

PRIMER
TRIMESTRE
2008



REPÚBLICA DE HONDURAS
SECRETARÍA DE FINANZAS

INFORME DE DEUDA PÚBLICA



PERÍODO
ENERO - MARZO - 2008

Dirección General de Crédito Público
Departamento de Gestión de Deuda y Riesgo

INDICE

INTRODUCCIÓN	3
SEGUNDO PROGRAMA DE CONVERSIÓN DE LA DEUDA EN HONDURAS	3
POLÍTICA DE ENDEUDAMIENTO PÚBLICO (PEP)	3
DEUDA PÚBLICA EXTERNA (<i>SALDO Y SERVICIO DE DEUDA</i>)	4
DEUDA PÚBLICA INTERNA (<i>SALDO Y SERVICIO DE DEUDA</i>)	8
EMISIONES Y COLOCACIONES	9
PRÉSTAMOS EN NEGOCIACIÓN	10
FINANCIAMIENTO EN NEGOCIACIÓN POR SECTOR ECONÓMICO	11
GESTIÓN EN EL CONGRESO NACIONAL	11
CONDICIONES FINANCIERAS CON ORGANISMOS INTERNACIONALES	12
DESEMBOLSOS RECIBIDOS POR CONVENIOS DE PRÉSTAMOS	13
SIGLAS UTILIZADAS	15

INTRODUCCIÓN

El funcionamiento de una economía depende en gran medida del buen manejo de las diversas variables Macroeconómicas, Honduras a lo largo de los últimos años ha venido realizando una administración eficiente de la Deuda Pública Externa e Interna a través de la Secretaría de Finanzas, por medio del Sub-Sistema de Crédito Público.

En la última década la deuda la República de Honduras ha estado en constante cambio, sin embargo el saldo en los últimos años ha presentado una disminución importante por la gestión de esta administración, aunado a que formamos parte de los beneficios originados de la Iniciativa de Países Pobres Altamente Endeudados (HIPC), la negociación exitosa de la deuda Bilateral en el marco del Club de París, así como la condonación de deuda bajo la iniciativa de alivio de deuda Multilateral. (MDRI).

La política de endeudamiento es regida por la Ley Orgánica del Presupuesto (Decreto Ley 83-2004), así como por su reglamento y las normas técnicas del Subsistema de Crédito Público, adicionalmente se cuenta con un Documento de Política de Endeudamiento Público (PEP) desarrollado por la Dirección General de Crédito Público y el Banco Central de Honduras en el año 2007, el cual tendrá una revisión anual y perspectiva en el tiempo Plurianual.

POLÍTICA DE ENDEUDAMIENTO PÚBLICO (PEP)

Honduras ya cuenta con el primer documento de Política de Endeudamiento Público (PEP), que comprende el período 2008-2011, la cual establece los montos máximos de endeudamiento público y las condiciones en las cuales deben contratarse nuevos préstamos, para hacer frente a las necesidades de inversión de interés nacional y/o presupuestarias; asegurando que el endeudamiento se mantenga dentro de niveles de concesionalidad, riesgo y de capacidad de pago que permita su sostenibilidad en el corto, mediano y largo plazo.

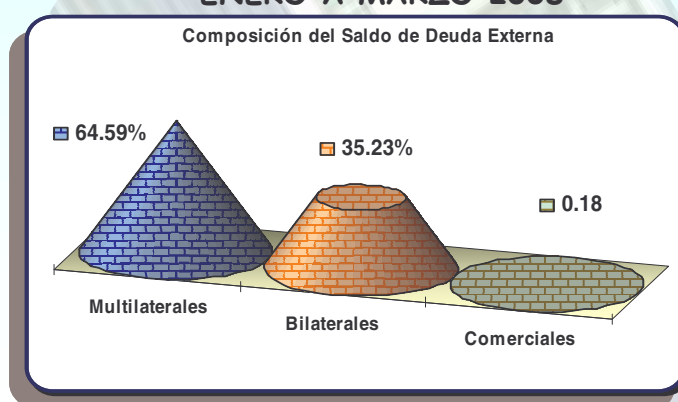
SEGUNDO PROGRAMA DE CONVERSIÓN DE DEUDA HONDURAS

El 13 de diciembre de 2007 se firmó el convenio para el segundo programa de conversión, donde se prevé la condonación de la deuda contraída antes del 31 de diciembre de 2003, por un monto de US\$ 141.51 millones y € 35.68 millones; de los cuales el monto destinado para alivio de la ERP asciende a US\$ 83.4 millones y US\$ 117.85 millones para alivio presupuestario.

DEUDA PÚBLICA EXTERNA

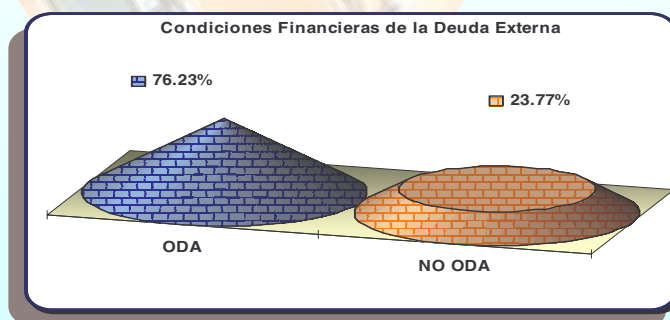
El Saldo de la Deuda Pública Externa durante el primer trimestre año del 2008, es de US\$ 2,106.89 millones, dividiéndose en tres fuentes de financiamiento, de los cuales con los acreedores Multilaterales se tiene un saldo de US\$ 1,360.87 millones que equivalen a (64.59%), del total de la cartera de deuda, en segundo lugar se sitúan los acreedores Bilateral con US\$ 742.28 millones que equivalen a (35.23%) y los acreedores Comerciales que tienen un aporte al saldo de deuda de US\$ 3.74 millones que equivalen a (0.18%). (Ver Grafico No. 1)

GRÁFICO No. 1
ENERO A MARZO 2008



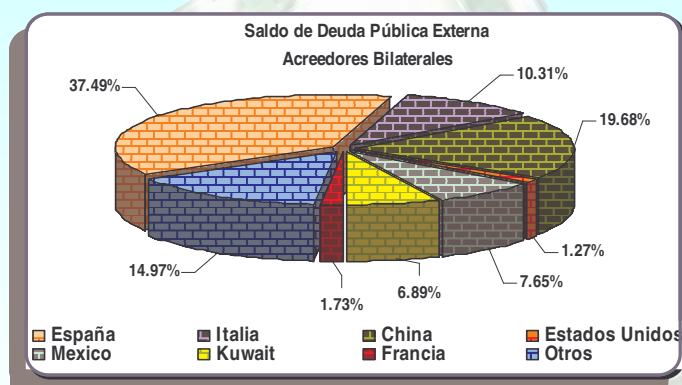
En lo que respecta a las condiciones financieras del endeudamiento público externo, US\$ 1,606.24 millones son créditos en términos CONCESIONALES, mientras que US\$ 500.74 millones corresponden a créditos NO CONCESIONALES, constando con un saldo total de US\$ 2,106.98 millones de deuda externa. (Ver Grafico No. 2).

GRÁFICO No. 2
ENERO A MARZO 2008



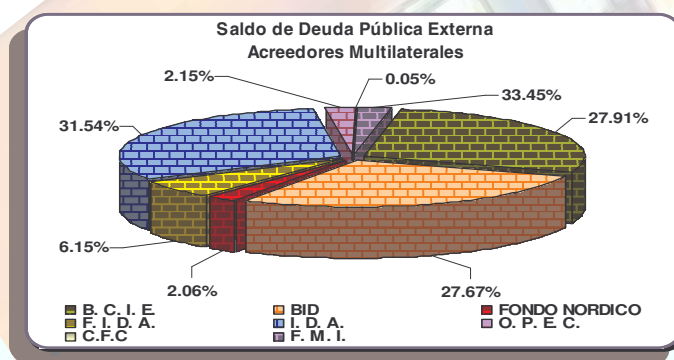
La distribución de la deuda pública externa por acreedor Bilateral se muestra porcentualmente en el siguiente gráfico: (Ver Gráfico No. 3).

GRÁFICO No. 3
ENERO A MARZO 2008



La distribución de la deuda pública externa por acreedor Multilateral se refleja porcentualmente en el siguiente gráfico: (Ver Gráfico No. 4 y Cuadro No. 1).

GRÁFICO No. 4
ENERO A MARZO 2008



CUADRO No. 1
SALDO DE DEUDA EXTERNA
MARZO 2008
(En Millones de Dólares)

Detalle	Saldo
Bilaterales	742.28
ESPAÑA	278.28
FRANCIA	12.87
ITALIA	76.55
KUWAIT	51.12
COREA	9.53
NORUEGA	5.78
ALEMANIA	12.61
REPUBLICA DE CHINA	146.10
VENEZUELA	16.20
BELGICA	18.53
COLOMBIA	16.29
COSTA RICA	6.74
ESTADOS UNIDOS	9.43
GUATEMALA	23.14
MEXICO	56.82
SUIZA	2.29
Multilaterales	1,360.87
C.F.C	0.64
BCIE	379.88
BID	376.58
FONDO NORDICO	28.06
FIDA	83.68
IDA	429.28
OPEC	29.30
FMI	33.45
Comerciales	3.74
LABORAT.BAGO	1.48
AMERIC.EXPRESS.INT	1.00
DEUTSCH SUDAMERIK.B	0.08
BOFA-USA	0.95
BNP	0.23
Gran Total	2,106.89

Fuente: SIGADE / Preliminar

El Servicio de la Deuda Pública Externa durante el primer trimestre del 2008, ascendió a US\$ **44.4** millones.

Del total anteriormente descrito US\$ **25.0** millones corresponden al pago de servicio de la deuda externa de los cuales se han realizado pagos de capital por un monto de US\$ 11.82 millones, pago de intereses US\$ 11.74 millones y US\$ 1.67 millones a pago de comisiones, y los restantes US\$ **19.4** millones corresponden a pagos de alivio de deuda bajo el marco de la Iniciativa de Alivio de Deuda para Países Pobres Altamente Endeudados (HIPC, MDRI y Club de París), desglosados de la siguiente manera: US\$ 3.6 millones Alivio HIPC, US\$ 14.2 millones Alivio MDRI y US\$ 1.6 millones como Alivio bajo el marco del programa de Conversión de Deuda Honduras-España (Club de París), montos que son trasladados a las libretas de la Tesorería General de la República. (Ver Cuadro No. 2).

CUADRO No. 2
SERVICIO DE DEUDA EXTERNA
ENERO A MARZO 2008
(Millones de Dólares)

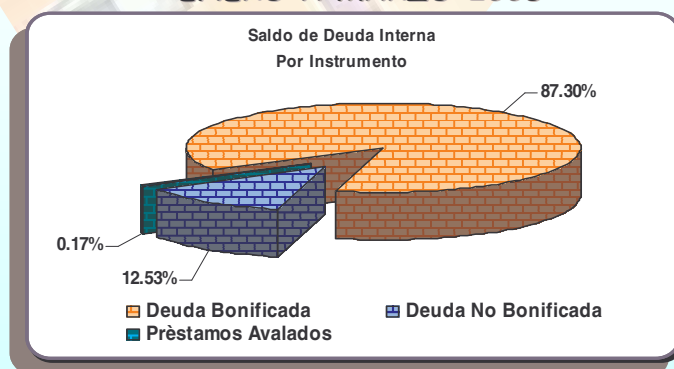
ORGANISMO	MONTO
BILATERAL	9.30
NORUEGA	0.20
CHINA	0.30
ESPAÑA	6.70
KUWAIT	1.10
VARIOS	1.00
MULTILATERAL	35.10
BID	16.10
BCIE	10.00
OPEC	0.30
IDA	8.70
TOTAL	44.40

Adicionalmente hemos recibido por concepto de alivio de deuda del Fondo Monetario Internacional (FMI) derivado de obligaciones del Banco Central de Honduras el monto de US\$ 2.33 millones equivalentes a Lps 44.02 millones valor que ha sido acreditado en la cuenta No. 111012000181-2 SF Fondo de Apoyo para la Reducción de la Pobreza y Alivio de Deuda.

DEUDA PÚBLICA INTERNA

El **Saldo de Deuda Interna** al primer trimestre año 2008, es de Lps 7,345.05 millones, de los cuales Lps 6,412.25 millones pertenecen a la Deuda Bonificada, Lps 919.98 millones a Deuda No Bonificada y Lps 12.82 millones corresponden a los préstamos avalados por el Gobierno Central. (Ver Grafico No. 5).

GRÁFICO No.5
ENERO A MARZO 2008



A la fecha se han emitido Lps 11,215.49 millones por Bonos Fortalecimiento Patrimonial, por reconocimiento de las pérdidas cuasi fiscales del Banco Central de Honduras, originadas por el costo de colocación de Títulos Valores, entre ellas las Letras del Banco Central, costos de emisión financiera, diferencial cambiario. (Ver Cuadros No. 3).

CUADRO No. 3
SALDO DE DEUDA INTERNA
A MARZO DE 2008
(En Millones de Lempiras)

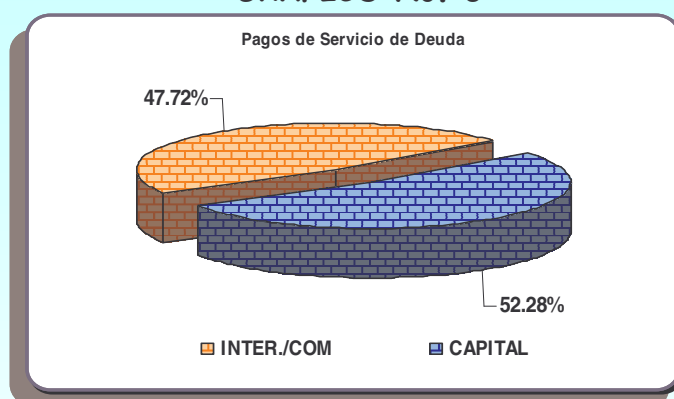
DESCRIPCION	6,412.24
B.ESTAB.FINANCIERA I	35.15
ESTAB.FINANCIERA II	27.00
ESTAB.FINANCIERA III	321.00
B.ESTABILIZ.FINANC.IV	59.50
BONOS PRESUPUESTO 2001	270.30
BONOS PRESUP.2002	52.58
BONOS PRESUPUESTO 2006	2,105.62
BONOS PRESUPUESTO 2008	1,000.00
BONOS G.B.H 2007	2,052.27
BONO EL ZARZAL	201.17
BONOS CONADI A""	0.88
BONOS I.P.M	0.89
B.REACTIV.AGRICOLA	143.63
DEUDA AGRARIA	142.07
MELVA RUBY VASQUEZ	0.18
DEUDA NO BONIFICADA	932.78
DEUDA HISTORICA IHSS	74.93
PTMO. EXIMBANK CHINA	434.65
FORTALECIMIENTO	410.38
ALCALDIA DE TEGUCIGALPA	5.91
MUNICIPALIDAD S.P.S	6.91
TOTALES	7,345.02

Emisiones y Colocaciones

- Al 31 de marzo del 2008 se han emitido Bonos de la "Deuda Agraria" por un monto de Lps 1.1 millones, autorizados por Decreto No 170 "Ley de Reforma Agraria" de fecha 30 de diciembre de 1974, reglamentado mediante acuerdo No. 273 del 22 de Julio de 1975, adicionalmente a esta emisiones se colocaron.
- Los Bonos del Gobierno de Honduras 2008, por un monto de Lps 1,000.00 millones autorizados en el Presupuesto General de Ingresos y Egresos de la República, dicho monto servirá para la ENEE.

El Servicio de la Deuda Interna del primer trimestre del año 2008, asciende a Lps 229.79 millones, de los cuales Lps 120.12 millones corresponde a pagos de capital (52.28%) y Lps 109.66 millones a pago de intereses y comisiones (47.72%). (Ver Gráfico No. 6 y Cuadro No. 4).

GRÁFICO No. 6



CUADRO No. 4
SERVICIO DE DEUDA INTERNA
ENERO A MARZO 2008
(En Millones de Lempiras)

Descripción	Monto
Bonos Reactivación del Sector Agrícola	28.40
Bonos Estabilización Financiera I	18.49
Bonos Estabilización Financiera II	10.51
Bonos Estabilización Financiera III	13.67
Bonos Estabilización Financiera IV	0.14
Bonos MELVA RUBI	0.11
Bonos IPM	0.94
Bonos Deuda Agraria	0.68
Bonos Presupuesto 2001	24.51
Bonos Presupuesto 2002	0.13
Bonos Presupuesto 2006	5.26
Bonos Presupuesto 2007	75.72
Bonos Presupuesto 2008	0.48
Bonos Gobierno de Honduras 2007	50.00
Préstamo Municipalidad de S.P.S.	0.75
TOTAL	229.79

Fuente: SIGADE

PRÉSTAMOS EN NEGOCIACIÓN

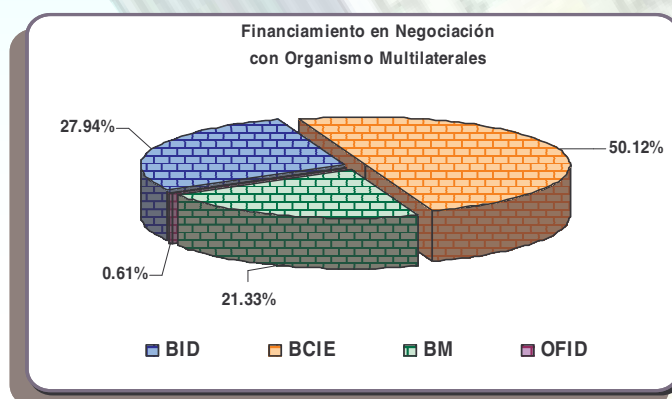
A la fecha se cuenta con una cartera en proceso de negociación e identificación de fuente de financiamiento por un monto estimado que ronda US\$ 1.175.40 millones de los cuales US\$ 1.035.69 millones ya cuentan con fuente de financiamiento identificado o se encuentra en proceso de negociación, y los restantes US\$ 139.71 millones no cuentan con fuente de financiamiento.

Del total de las operaciones financieras que se encuentran en proceso de negociación con fuente de financiamiento formalmente identificados, podemos mencionar que US\$ 820 millones serán financiados por Organismos Multilaterales y US\$ 215.26 millones con fondos provenientes de acreedores Bilaterales

El Desglose de los financiamientos en proceso de negociación se detalla a continuación:

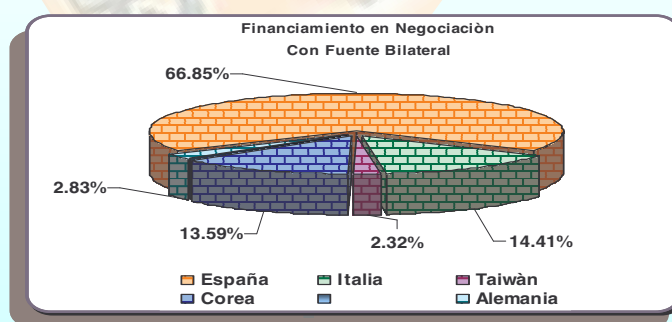
- **Organismos Multilaterales:** El BCIE financiará 11 proyectos por US\$ 411.18 millones (50.12%), el BID con 8 proyectos que suman US\$ 229.25 millones (27.94%), Banco Mundial con 6 proyectos por US\$ 175.00 millones (21.33%) y OPEC/OFID con un proyecto por US\$ 5.00 millones (0.61%). (Ver Gráfico No.7)

GRÁFICO No. 7
MARZO 2008



- **Organismos Bilateral:** El Reino de España financiará 8 proyectos que suman un monto de US\$ 143.90 millones (66.85%), en lo que responde a los demás acreedores Bilaterales entre los que se encuentran China, Italia, Alemania y Corea Financiarán un préstamo cada uno por US\$ 5.00 millones, US\$ 31.02 millones, US\$ 6.09 millones y US\$ 29.25 millones, respectivamente. (Ver Gráfico No.8)

GRÁFICO No.8
ENERO A MARZO 2008



FINANCIAMIENTOS EN NEGOCIACIÓN POR SECTOR ECONÓMICO

Los principales sectores a impulsar con los nuevos fondos que se están negociando comprenden, infraestructura como pilar fundamental del desarrollo, así como la salud, educación y de igual manera el apoyo decidido al sector agrícola y en otros sectores se encuentran el sector Social que comprenden proyectos relacionados a Administración de Tierras, Mitigación de Desastres entre otros. (Ver Cuadro No.5)

CUADRO No. 5
(En Millones de Dólares)

No.	SECTOR	PROYECTO	MONTO	PORCENTAJE
1	Infraestructura	18	613.38	52.19%
2	Salud	7	168.12	14.30%
3	Educación	3	75.47	6.42%
4	Sectorial	4	89.64	7.63%
5	Agropecuario	4	70.52	6.00%
6	Financiero	1	20.00	1.70%
7	Turismo	1	48.60	4.13%
8	Energía	1	10.21	0.87%
9	Otros Sociales	3	79.45	6.76%
Total		42	1,175.39	100.00 %

GESTIÓN EN EL CONGRESO NACIONAL

En el siguiente cuadro se muestran la cantidad de préstamos que se encuentran en proceso de aprobación y ratificación con el Soberano Congreso Nacional. (Ver Cuadro No. 6)

CUADRO No. 6
(En Millones de Dólares)

PENDIENTE DE APROBACIÓN EN EL CONGRESO NACIONAL				
Organismo	No. Préstamo	Proyecto	Monto Financiamiento	STATUS
BM	S/N	Calidad de la Educación, Gobernabilidad y Fortalecimiento Institucional Unidad Ejecutora (S. EDUCACIÓN)	US\$ 15.55	Pendiente de aprobación SERÁ LEIDO
BID	S/N	Programa de Fomento de Negocios Rurales (PRONEGOCIOS) Unidad Ejecutora (PRONADERS)	US\$ 27.10	Pendiente de aprobación EN AGENDA
PENDIENTE DE RATIFICACIÓN EN EL CONGRESO NACIONAL				
Organismo	No. Préstamo	Proyecto	Monto Financiamiento	STATUS
BM	3858-HO	Enmienda No.2 "Administración de Tierras de Honduras (PATH)"	0.00	Pendiente de Ratificación EN AGENDA
KUWAIT	S/N	Rehabilitación de la Carretera Teg-Catac. (Sección II: PROMDECA-Rio Dulce) Unidad Ejecutora (SOPTRAVI)	K.D 5.00 Equivalentes (US\$ 18.24)	Pendiente de Ratificación COMISIÓN DE DICTAMEN
FIDA	S/N	Mejorando la Competitividad de la Economía Rural en Yoro (PROMECOM) Unidad Ejecutora (SAG)	US\$ 7.13	Pendiente de Ratificación COMISIÓN DE DICTAMEN

PRÉSTAMOS Suscritos

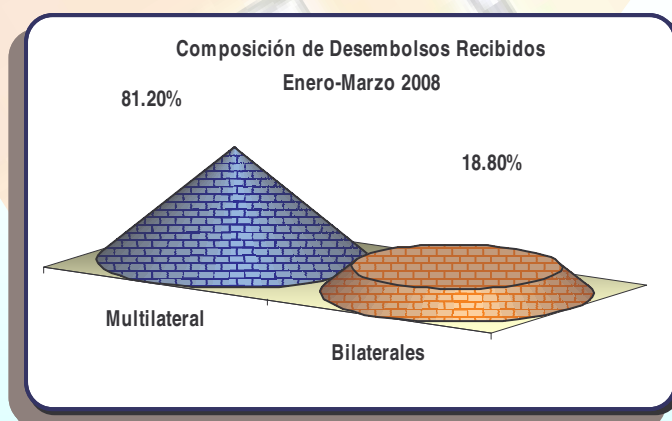
Durante el primer trimestre del presente año se han llevado a cabo las gestiones para la suscripción de distintos Contratos de Préstamo, logrando la formalización de tres de ellos por un monto global contratado de US\$ 30.48 millones, fondos que se destinarán en un 76.6% a obras de infraestructura Vial, como ser señalización de las principales vías del país y la rehabilitación de la sección II, de la carretera Tegucigalpa Catacamas. El restante 23.4%, se utilizarán para la ejecución del Proyecto Mejoramiento de la Competitividad Rural en Yoro.

De igual forma, en este período se logró avanzar de manera significativa en la gestión de recursos para la puesta en marcha de proyectos en los sectores de infraestructura, educación y agricultura, con distintos Organismos Multilaterales como el BID, BM y OFID, mismos que totalizan una inversión de US\$ 117.1 millones, recursos que se espera sean contratados durante el segundo trimestre del presente año.

DESEMBOLSOS RECIBIDOS POR CONVENIO DE PRÉSTAMO

El monto No Desembolsado al primer trimestre del año 2008 ascendió a US\$ 922.25 millones, de los cuáles US\$ 767.53 millones pertenecen a los acreedores Multilaterales y US\$ 154.71 millones corresponden a acreedores Bilaterales.

GRÁFICO No. 9
ENERO A MARZO 2008



Como se podrá observar el cuadro siguiente, durante el primer trimestre del año 2008, se recibieron en concepto de desembolsos un monto total de US\$ 43.82

millones, dentro de los acreedores de los cuales se obtuvo la mayor cantidad de desembolsos, para ser invertidos en programas y proyectos enmarcados en la Estrategia de la Reducción de la Pobreza, se encuentra el BID con un aporte de US\$ 18.41 millones, el IDA con un total de US\$ 8.01 millones y BCIE con US\$ 3.27 millones, de los acreedores Bilaterales de los cuales se obtuvo aportes significativos se puede mencionar al Reino de España, Corea, Alemania, Kuwait, (Ver Cuadros No.7).

CUADRO No. 7
DESEMBOLSOS RECIBIDOS POR ACREEDOR
ENERO A MARZO 2008
(Millones de Dólares)

<i>Multilaterales</i>		<i>Bilaterales</i>	
<i>Acreedor</i>	<i>Monto</i>	<i>Acreedor</i>	<i>Monto</i>
IDA	8.01	ESPAÑA	11.88
BID	18.41	ITALIA	0.17
BCIE	3.27	ALEMANIA	0.53
		KOREA	1.10
		KUWAIT	0.45
TOTAL	29.69		14.13

SIGLAS UTILIZADAS



<i>BCIE:</i>	<i>Banco Centroamericano de Integración Económica</i>
<i>BID:</i>	<i>Banco Interamericano de Desarrollo</i>
<i>BIRF:</i>	<i>Banco Internacional de Reconstrucción y Fomento</i>
<i>BM:</i>	<i>Banco Mundial</i>
<i>CIRR:</i>	<i>Tasa de Interés Comercial de Referencia</i>
<i>DGIP:</i>	<i>Dirección General de Inversión Pública</i>
<i>ERP:</i>	<i>Estrategia de Reducción de la Pobreza</i>
<i>FIDA:</i>	<i>Fondo Internacional de Desarrollo Agrícola</i>
<i>FMI:</i>	<i>Fondo Monetario Internacional</i>
<i>FOE:</i>	<i>Facilidad de las Operaciones Especiales</i>
<i>HIPC:</i>	<i>Países Pobres Altamente Adeudados</i>
<i>IDA:</i>	<i>Asociación Internacional de Desarrollo</i>
<i>OCDE:</i>	<i>Organización para la Cooperación y el Desarrollo Económico</i>
<i>PNUD:</i>	<i>Programa de las Naciones Unidas para el Desarrollo</i>
<i>UNFPA:</i>	<i>Fondo de Población de las Naciones Unidas</i>
<i>MDRI:</i>	<i>Iniciativa de Alivio de Deuda Multilateral</i>