



# REPÚBLICA DE HONDURAS SECRETARÍA DE FINANZAS

## INFORME DE DEUDA PÚBLICA



Fuente: Interne

PERÍODO  
ABRIL - JUNIO 2007

Dirección General de Crédito Público  
Departamento Análisis Económico y Financiero

Tegucigalpa, Honduras, M.D.C.

## INDICE DE CONTENIDO

<u>LA DEUDA PÚBLICA EXTERNA DE HONDURAS</u>	3
MARCO LEGAL QUE RIGE EL ENDEUDAMIENTO	7
ALIVIO MDRI (G-8) Y OTROS	7
<u>DEUDA PÚBLICA EXTERNA</u>	9
SALDO DE LA DEUDA PÚBLICA EXTERNA	9
NUEVOS FINANCIAMIENTOS CONTRATADOS	10
CARTERAS DE FINANCIAMIENTOS EN PROCESO DE NEGOCIACION	11
SERVICIO DE DEUDA	14
DESEMBOLSOS RECIBIDOS POR CONVENIO DE PRÉSTAMO	16
<u>DEUDA PÚBLICA INTERNA</u>	17
EMISIONES Y COLOCACIONES	18
SERVICIO DE DEUDA INTERNA	19
ANEXOS	21
SIGLAS UTILIZADAS	22

## LA DEUDA PÚBLICA EXTERNA DE HONDURAS

La Deuda Pública Externa se ha constituido desde mucho tiempo atrás en una variable macroeconómica de suma importancia en los agregados macroeconómicos de nuestro País, así como en la gran mayoría de los países en vías de desarrollo.

El inicio del Endeudamiento Externo de la República de Honduras y los problemas que esto genera, se pueden situar en nuestra historia, en el siglo XIX cuando el Gobierno de la Nación comenzó a contraer deudas inicialmente con Reino Unido y Francia.

Durante la primera mitad del siglo XX el endeudamiento fue casi nulo, estimándose el saldo de la deuda en un monto aproximado de US\$ 50 mil dólares.

Pero a inicios de 1970 Honduras al igual que otros países subdesarrollados inicio un rápido proceso de endeudamiento, con el propósito de financiar Proyectos de sustitución de importaciones y desarrollo de su infraestructura.

Seguido del movimiento alcista de las tasas de interés y la reducción de los plazos, todo esto produjo un incremento en el servicio de la deuda especialmente de Deuda Comercial Privada, que obligó a Honduras a negociar la Deuda Externa con la Banca Comercial Privada, proceso que duró más de diez años.

Adicionalmente los Organismos Multilaterales incursionaban en el mercado financiero otorgando recursos, para satisfacer la demanda de fondos de los países en desarrollo lo que vino a incrementar las carteras, por lo que al final de la década de los ochenta el país entró en incumplimiento de la Deuda Bilateral con Gobiernos amigos, la que se negocia con el Club de París.

A partir de los 90's, el Gobierno de la República de Honduras ha venido realizando esfuerzos para mejorar su gestión macroeconómica, lo cual le ha permitido recuperar paulatinamente niveles de crecimiento del PIB.

A esta gestión han contribuido inicialmente los esfuerzos de renegociación de la deuda externa bajo mecanismos tradicionales de alivio, la Iniciativa Ampliada para los Países Pobres Altamente Endeudados (HIPC para sus siglas en inglés) y la condonación de saldos bajo el Alivio Multilateral (MDRI), lo que ha permitido una serie de beneficios en materia de reducción del saldo y flujos de servicio de la deuda.

En 1992, se negociaron los atrasos acumulados y los vencimientos hasta el 31 de julio de 1995, obteniendo un alivio bajo los términos Nápoles; 50% Valor Presente Neto (VPN), permitiendo una reducción de pago, mediante una condonación de US\$ 78.6 millones y una refinanciación de US\$ 221 millones.

En 1995 el saldo de la deuda externa se fue incrementando, debido a la falta de ahorro interno por la implementación de diversos proyectos y la necesidad de cubrir brechas financieras y fiscales. Fue hasta 1996 que se asumió una política moderada para la contratación de nueva deuda pública, emitiéndose el Decreto Ejecutivo PCM-18-96 en donde se establece que la concesionalidad mínima requerida para el nuevo endeudamiento sea al menos de 35%, provocando una tendencia descendente en el saldo en los años 1996 y 1997. En 1998 como resultado del daño causado por el Huracán Mitch a la infraestructura económica y social del país, los requerimientos de recursos se incrementaron sustancialmente, observándose nuevamente una tendencia creciente en el saldo de la deuda para 1999, que el mismo fue de US\$ 4,275.93 millones y por consiguiente surgieron problemas de sostenibilidad en materia de deuda externa.

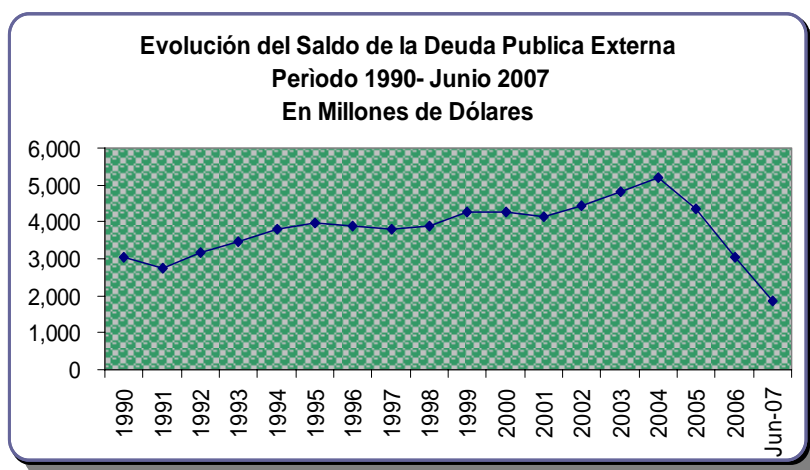
En los últimos años la economía hondureña se encuentra en un proceso de recuperación económica luego de afrontar una reducción en su capacidad productiva, a causa de los daños anteriormente mencionados, provocados por los diversos fenómenos naturales (huracanes, inundaciones, sequías). Se observa un repunte en el crecimiento económico con una variación promedio durante los últimos tres años de 5.0%. Dicho crecimiento ha sido impulsado por el desempeño favorable en los sectores de maquila, turismo y por las remesas familiares que se han constituido como una de las principales fuentes de divisas en los últimos años.

Como parte de la búsqueda de un alivio al peso de la deuda, el Gobierno de la República de Honduras ha asistido en seis ocasiones, a negociar su deuda bilateral en el marco del Club de París. Dichas negociaciones se efectuaron en los años 1990, 1992, 1996, 1999, 2004 y 2005.

Del año 2000 al 2004, período de reconstrucción después del Mitch, el saldo de la deuda se vio incrementado en aproximadamente US\$ 1,000.0 millones, siendo diciembre del año 2004 donde se mostró el punto más alto de saldo de deuda en la historia de Honduras, la cual se ubicó en US\$ 5,214.45 millones, debido al incremento de desembolsos recibidos por los diferentes acreedores siendo el BID y el IDA los que efectuaron mayores desembolsos durante ese período.

A partir del año 2005 producto de las condonaciones recibidas por los diferentes países amigos, este saldo ha venido decreciendo a límites similares a los manejados en el año de 1999. (Ver Gráfico No. 1)

Gráfico No. 1



El saldo de la deuda ha estado concentrado altamente en los Organismos Multilaterales: Banco Interamericano de Desarrollo (BID), Banco Mundial (BM), Banco Centroamericano de Integración Económica (BCIE), que a junio de 2007 suman aproximadamente el 57.51% del saldo total, dado que las líneas de crédito de estas Instituciones son altamente concesionales.

## DIRECCION GENERAL DE CRÉDITO PÚBLICO

La Secretaría de Finanzas a través de la Dirección General de Crédito Público, es responsable de la gestión de los recursos financieros internos y externos con carácter reembolsable dentro de la capacidad del Estado para endeudarse, al igual que realizar inversiones productivas para atender otros asuntos de interés nacional.

Para cumplir con estas responsabilidades la Secretaría de Finanzas cuenta desde el año 1988 con el Sistema de Gestión y Análisis de la Deuda (SIGADE), el cual es un software de Naciones Unidas producido por UNCTAD e implementado en más de 60 países. Los procesos de renegociación de la Deuda Externa, el control y pago del servicio a los acreedores externos, se han basado en las estadísticas generadas por la Dirección General de Crédito Público de esta Secretaría, a través del uso del SIGADE.

Asimismo el Gobierno de la República de Honduras con la finalidad de mejorar los procesos de la Administración Pública, actualmente cuenta con el Sistema de Administración Financiera Integrada (SIAFI) en cumplimiento a la Ley Orgánica de Presupuesto No. 83-2004, cuyos objetivos se exponen a continuación:

- Garantizar el cumplimiento del principio de legalidad, así como los criterios de eficiencia y eficacia en la obtención, aplicación financiera y económica de los recursos públicos.
- Sistematizar las operaciones de programación, administración, evaluación y control de los recursos financieros del Estado, sin perjuicio de las acciones que correspondan a sus Entes Fiscalizadores.
- Desarrollar sistemas que proporcionen información oportuna y confiable sobre el comportamiento financiero del sector público, que sea útil para la conducción de los Órganos e Instituciones correspondientes y para evaluar la gestión de los funcionarios responsables;
- Establecer como responsabilidad propia del Poder Ejecutivo, por medio de los órganos competentes, según lo previsto en esta ley, el mantenimiento y operación de:
  1. Un sistema contable adecuado a las necesidades del registro e información de todos los actos con incidencia patrimonial, financiera o económica, acorde con la naturaleza jurídica y características operativas.
  2. Un eficiente y eficaz control interno, previo, simultáneo o posterior, según el caso de las operaciones de los distintos subsistemas que conforman la Administración Financiera del Sector Público.
  3. Procedimientos adecuados que aseguren la conducción eficiente y eficaz de las actividades de los distintos Órganos e Instituciones que intervienen en la administración financiera y la evaluación de los resultados de los correspondientes programas, proyectos o actividades.

4. Normas operativas que deberán cumplir obligatoriamente los Órganos e Instituciones del Sector Público, en cuanto ejecuten actividades propias de la administración financiera.

## MARCO LEGAL QUE RIGE EL ENDEUDAMIENTO

Actualmente la Política de Endeudamiento se encuentra regida por la Ley Orgánica del Presupuesto (Decreto Ley 83-2004 que entró en vigencia a partir del 1ro de enero de 2005), el cual fue aprobado por el Soberano Congreso Nacional de la República de Honduras en el mes de junio de 2004.

De igual forma existe el Reglamento a la Ley Orgánica de Presupuesto mediante Acuerdo No. 0419, publicado en junio de 2005 y las Normas Técnicas del Subsistema de Crédito Público aprobado mediante Acuerdo No. 1167 de Diciembre de 2005 ([www.sefin.gob.hn](http://www.sefin.gob.hn)).

## ALIVIO MDRI (G-8) Y OTROS

Con fecha 16 de Diciembre de 2005 el Fondo Monetario Internacional (FMI) oficializó un alivio de US\$ 144.60 millones, dicha condonación se hizo efectiva el 6 de enero de 2006, con lo cual la deuda existente con este acreedor quedó reducida a US\$ 30. millones a esa fecha.

En el Caso de la condonación de deuda con el Banco Mundial, con fecha 28 de marzo de 2006 el Directorio Ejecutivo aprobó la financiación e implementación del Alivio de Deuda Multilateral (MDRI), según la cual se hizo efectiva a partir del 1 de julio de 2006, fecha de inicio del año fiscal de este acreedor.

La deuda que fue objeto de alivio por parte del Banco Mundial, es el total de la deuda existente al 31 de diciembre de 2003, que en el caso de La República de Honduras representaría US\$ 1,063.18 millones de alivio de capital y US\$ 122.33 millones de intereses que se dejarían de pagar por concepto de servicio de deuda.

Estos mecanismos de alivio representaron que nuestro país dejó de pagar US\$1,330.10 millones aproximadamente (Deuda BM y FMI), lo cual ayudará para que nuestro país alcance en el menor tiempo los objetivos del milenio, el cual tiene como uno de sus propósitos principales, reducir el porcentaje de la población que vive en la pobreza para el año 2015.



Con el propósito de aunar esfuerzos, los países pertenecientes a la ventanilla FOE del Banco Interamericano de Desarrollo (BID), se reunieron el 9 de noviembre en Puerto Príncipe, Haití, para redactar una declaración conjunta que dejase clara ante el resto de los miembros del BID, la posición que se tenía sobre las diferentes propuestas de condonación y nuevo financiamiento.

El Banco Interamericano de Desarrollo (BID) concluyó el proceso para proporcionar el Alivio del 100% de la deuda elegible del FOE para Honduras, en cumplimiento de la Resolución AG-3/07 "Alivio de la Deuda Multilateral y Reforma del Financiamiento Concesional en el Banco Interamericano de Desarrollo", aprobada por los Gobernadores del Banco el 15 de marzo de 2007.

El 15 de marzo del año en curso el Banco Interamericano de Desarrollo (BID) emitió la Resolución en donde fue aprobado el Alivio de la Deuda Multilateral, la efectividad de este Alivio fue a partir del 1 de enero del 2007, el cual consiste en la cancelación total y parcial de los préstamos firmados antes del 31 de enero del 2004 y que tuvieron saldo disponible a la misma fecha.

El total de alivio de capital otorgado por el BID es de US\$ 1,070.0 millones (Ver Cuadro No. 1)

**Cuadro No. 1**  
**INICIATIVA DE ALIVIO DE DEUDA MULTILATERAL (IADM)**  
**(En Millones de Dólares)**

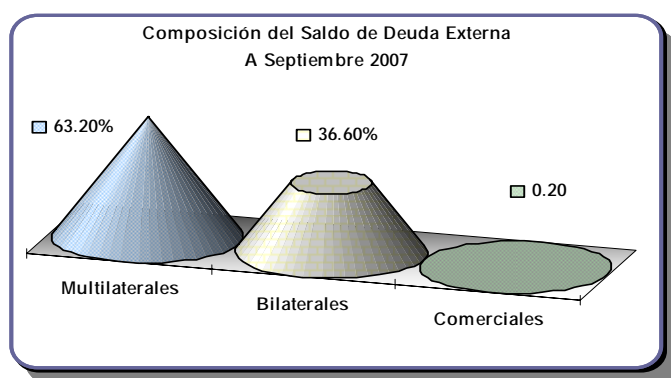
<i>Organismo</i>	<i>Fecha de Firma</i>	<i>Monto Condonado a la Fecha</i>
Fondo Monetario Internacional	06/01/2006	144.60
Banco Mundial	01/07/2006	1,185.50
Banco Interamericano de Desarrollo	15/03/2007	1,070.00
<b>TOTAL</b>		<b>2,400.10</b>



## SALDO DE LA DEUDA PÚBLICA EXTERNA

El Saldo de la Deuda Pública Externa de Honduras al 30 junio del año 2007 asciende a US\$ 1,861.86 millones. Es importante resaltar el logro obtenido en la disminución del saldo de la Deuda Externa originado por los diversos mecanismos de alivio otorgados. De los US\$ 1,861.86 millones de deuda externa que se mantiene en la actualidad, US\$ 1,176.64 millones (63.20%) corresponden a empréstitos con Organismos Multilaterales; US\$ 681.48 millones (36.60%), representan obligaciones con Acreedores Bilaterales y US\$ 3.74 millones (0.20%) tiene un aporte de carácter comercial. (Ver Gráfico No. 2)

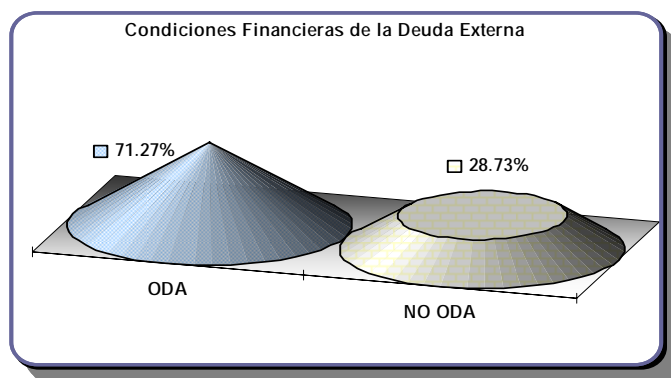
Gráfico No. 2



En lo relativo a las condiciones financieras de endeudamiento, US\$ 1,327 millones (71.27%) son créditos en términos ODA (Ayuda Oficial para el Desarrollo), mientras que US\$ 534.86 millones (28.73%) corresponden a créditos en condiciones comerciales, haciendo un total de US\$ 1,861.86 millones de Deuda Externa.

(Ver Gráfico No. 3)

Gráfico No. 3



La estructura de la deuda Bilateral y Multilateral se refleja en los gráficos siguientes:  
(Ver Gráficos No. 4 y No. 5)

Gráfico No. 4

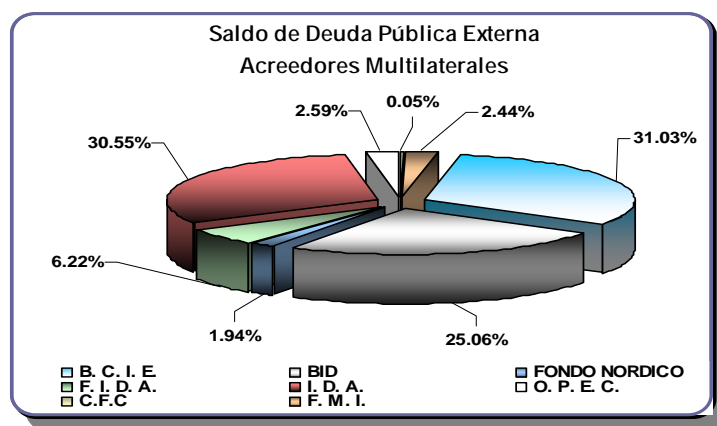
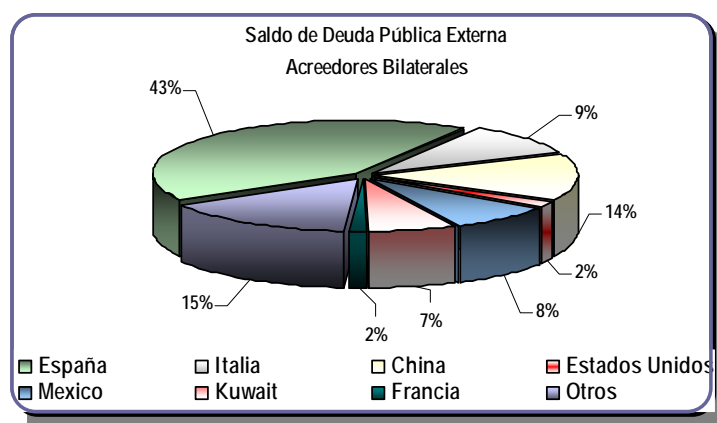


Gráfico No. 5



## NUEVOS FINANCIAMIENTOS CONTRATADOS

Se formalizaron tres (3) Contratos de Préstamos por un monto de US\$ 87.64 millones, de los cuales se destinó al Fortalecimiento Tecnológico de la UPNFM un monto de US\$ 9.74 de España y dos financiamientos de apoyo presupuestario, el primero denominado Programa Sectorial Asociado a la Estrategia de Reducción a la Pobreza por un monto de US\$ 27.90 millones del BID y el otro apoyo comercial y financiero por un monto de US\$ 50.00 millones, de Taiwan (Ver Cuadro No. 2).

**Cuadro No. 2**  
**PRÉSTAMOS SUSCRITOS 2do. TRIMESTRE**  
**(En Millones de Dólares)**

No.	Organismos/Pais Financiero	Proyecto	Monto US\$	Porcentaje
1	BID	Prog. Sectorial Asociado a la Estrategia para la ERP	27.9	31.83%
2	TAWÁN	Apoyo Comercial y Financiero	50.00	57.05%
3	España (ICO)	Fortalecimiento de la Universidad Pedagógica NFM	9.74	11.11%
TOTAL			87.64	100.00%

De los recursos contratados en el segundo trimestre del año en curso 57%, fueron otorgados por el Gobierno de China Taiwán a través del Mega Internacional Comercial Bank, 32% por el BID y 11% por ICO de España.

En mayo de 2007, se suscribió con el Fondo Kuwaití para el Desarrollo Económico Árabe (KFAED), un Convenio de Alivio de Deuda (Readecuación) por un monto de KWD. 8.18 millones equivalentes a US\$. 28.31 millones (Tipo de cambio al 2/5/2007, fuente SIGADE).

## CARTERA DE FINANCIAMIENTO EN PROCESO DE NEGOCIACION

Al 30 de junio de 2007, se mantienen una serie de Préstamos en proceso de negociación. Mismos que tiene un monto estimado de US\$ 993.6 de los cuales 74.39% con organismos multilaterales, 13.33% con fuente Bilateral y 12.28% en proceso de identificación de fuente financiera. Estos préstamos en negociación están distribuidos de la siguiente manera:

### Bilateral

- España con un total de 8 Proyectos equivalente al 51.33%.
- La República de China (Taiwán) que financiará 2 Proyectos equivalentes al 7.55%.
- Italia, Kuwait y Alemania financiarán 1 Proyecto correspondiendo un 23.42%, 13.10%, 4.60% respectivamente. (Ver Grafico No. 6, 7 y 8)

Gráfico No. 6

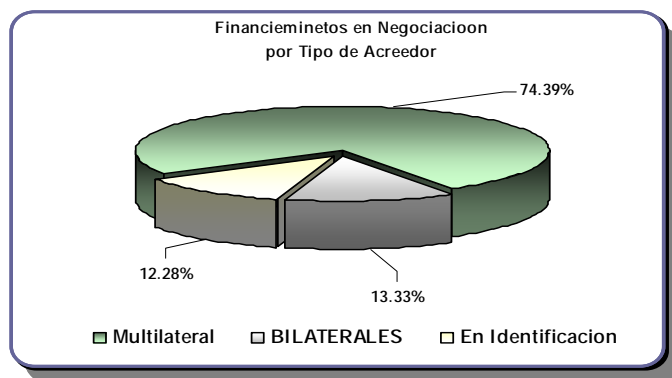
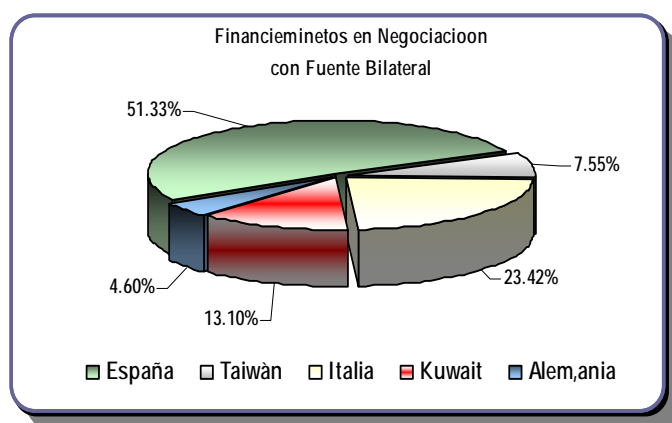
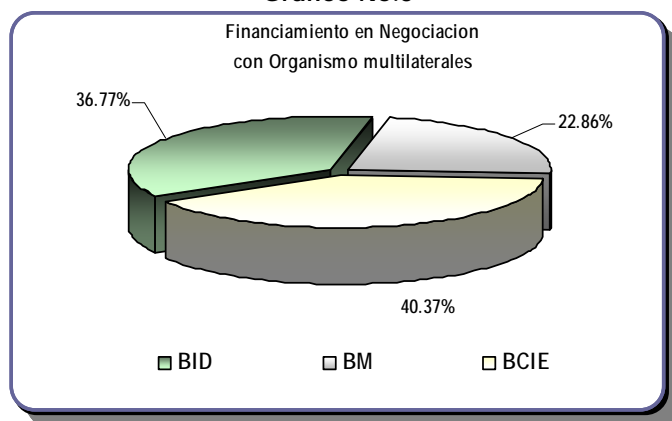


Gráfico No. 7



Los financiamientos en proceso de negociación con organismos multilaterales, el BCIE financiará 9 proyectos hasta por un monto de US\$ 298.41 millones equivalente al 40.37% de la cartera Multilateral, seguido del BID con 8 proyectos que suman US\$ 271.80 millones (36.77%), Banco Mundial con 7 proyectos por un importe de US\$ 169.00 millones (22.86%). (Ver gráfico No.8)

Gráfico No.8



Los financiamientos en negociación por un total de US\$ 993.65 millones están orientados a los siguientes sectores económicos: Proyectos de Infraestructura 47.00%, Sector Salud 15.83%, es financiamiento sectorial 13.91% (apoyo presupuestario o a la balanza de pagos), el Sector Educación 7.99%, el Sector Agropecuario 6.01%, al Sector Financiero 2.01%, turismo 1.03% y el restante 6.22%. es para financiar otros Proyectos de carácter social. (Ver Cuadros No.3).

Cuadro No. 3

**FINANCIAMIENTOS EN NEGOCIACIÓN POR SECTOR ECONÓMICO**  
(En Millones de Dólares)

No.	Sectorial	PROYECTO	MONTO	PORCENTAJE
1	Infraestructura	15	467.15	47.00%
2	Salud	7	157.25	15.83%
3	Educación	4	79.38	7.99%
4	Sectorial	5	138.19	13.91%
5	Agropecuaria	2	59.70	6.01%
6	Financiero	1	20.00	2.01%
7	Turismo	1	10.22	1.03%
8	Otros Sociales	3	61.76	6.22%
<b>Total</b>		<b>38</b>	<b>993.65</b>	<b>100.00%</b>

## SERVICIO DE LA DEUDA EXTERNA

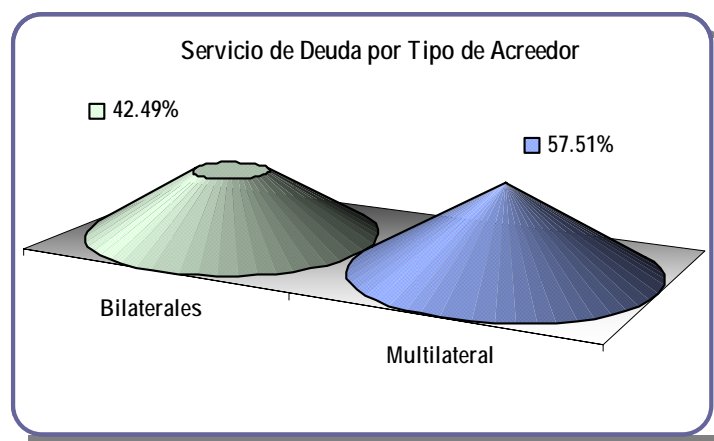
Al 30 de junio de 2007, el servicio de la deuda de Honduras, ascendió a US\$ 65.7 millones, de los cuales US\$ 33.8 corresponden al pago del servicio de la deuda externa y US\$ 31.9 millones son pagos por concepto de alivio de deuda, desglosados de la siguiente manera: US\$ 23.5 Alivio HIPC, US\$ 5.0 Alivio MDRI y US\$ 3.4 Alivio de los países Bilaterales miembros de Club de París, los cuales son trasladados a las libretas de la Tesorería General de la República.

De lo US\$ 65.7 millones, destinados para pago de servicio de deuda corresponde a pago de capital US\$ 43.7 millones (66.4%), a pago de intereses US\$ 16.5 millones (25.2%) y US\$ 5.5 millones (8.4%) a pago de comisiones. Distribuido en US\$ 27.9 (42.49%) acreedores bilaterales y US\$ 37.7 (57.51%) acreedores multilaterales. (Ver Cuadro No. 4 y Grafico No. 9)

**Cuadro No. 4**  
**SERVICIO DE LA DEUDA PÚBLICA EXTERNA**  
**AL 30 DE JUNIO 2007**  
**(Millones de Dólares)**

<b>TOTAL</b>	<b>65.66</b>
<b>BILATERAL</b>	<b>27.90</b>
NORUEGA	0.3
CHINA	1.3
ESPAÑA	22.5
FRANCIA	0.3
ITALIA	0.1
JAPON	1.2
USA	2.0
ALEMANIA	0.1
COREA	0.1
<b>MULTILATERAL</b>	<b>37.76</b>
BID	24.7
BCIE	3.0
OPEC	0.5
NDF	0.2
IDA	9.1
FIDA	0.3

Gráfico No.9



Durante el 2do. trimestre los traslados de alivios recibidos por parte de los Acreedores Bilaterales y Multilaterales ascienden a US\$ 31.9 millones. (Ver Cuadro No. 5)

Cuadro No. 5  
TRASLADOS DE ALIVIO EFECTUADOS  
AL 30 JUNIO 2007  
(Millones de Dólares)

ACREEDOR	2007/JUNIO
<b>MULTILATERALES</b>	<b>23.8</b>
BID	15.5
IDA	8.3
<b>BILATERALES</b>	<b>8.2</b>
JAPON	1.2
FIDA	0.3
ITALIA	0.1
ESPAÑA	4.3
CANADA	0.0
USA	2.0
FRACIA	0.1
ALEMANIA	0.1
<b>TOTAL ALIVIO</b>	<b>32.0</b>

El Gobierno de Honduras ha cumplido el compromiso de honrar el pago del Servicio de la Deuda Externa, con las diferentes instituciones acreedoras que han otorgado créditos para la ejecución de proyectos.

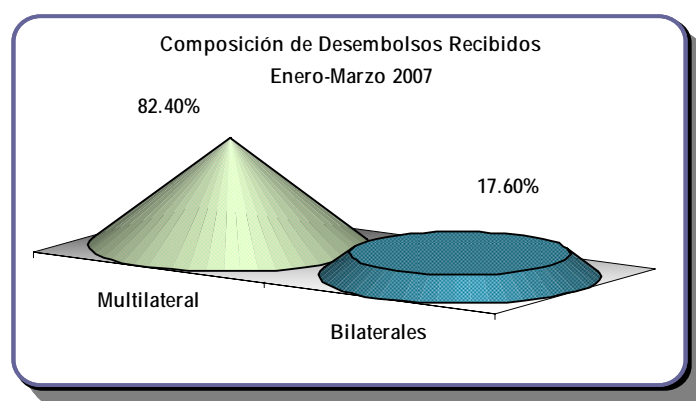


## DESEMBOLSOS RECIBIDOS POR CONVENIO DE PRÉSTAMO

El monto total de desembolsos recibidos durante el segundo trimestre del año 2007, por parte del Gobierno Central es de US\$ 32.39 millones. De ese total US\$ 26.69 millones (82.40%) corresponden a fuentes Multilaterales y US\$ 5.7 millones (17.60%) corresponden a fuentes Bilaterales.

(Ver Gráfico No. 11)

Gráfico No. 11



Las Instituciones Multilaterales que registran los montos más elevados de desembolsos son: el Banco Interamericano de Desarrollo (BID), La Asociación Internacional de Desarrollo (IDA), y Fondo Internacional de Desarrollo Agrícola (FIDA), mientras que por el lado Bilateral, las mayores aportaciones de desembolsos provienen de Alemania y Kuwait.

En el siguiente cuadro pueden observarse los desembolsos recibidos por acreedor durante el período de enero a junio del año 2007. (Ver Cuadro No. 6)

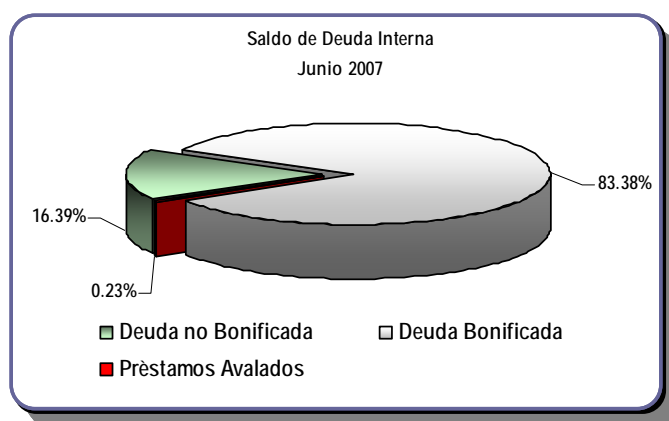
**Cuadro No. 6**  
**DESEMBOLSOS RECIBIDOS POR ACREEDOR**  
**(En Millones de Dólares)**

<i>Multilaterales</i>		<i>Bilaterales</i>	
<i>Acreedor</i>	<i>Monto</i>	<i>Acreedor</i>	<i>Monto</i>
IDA	7.40	ESPAÑA	2.02
BID	13.08	ITALIA	0.86
BCIE	1.92	ALEMANIA	0.96
FIDA	2.16	KUWAIT	1.84
OPEC	0.04		
NDF	1.47		
C.F.C	0.64		
<b>TOTAL</b>	<b>26.71</b>		<b>5.68</b>

## DEUDA PÚBLICA INTERNA

La Deuda Pública Interna del Gobierno Central al 30 de junio de 2007, presenta un saldo de Lps. 6,825.68 millones, de los cuales Lps. 5,691.43 millones (83.38%) es Deuda Bonificada, Lps. 1,118.64 (16.39%) millones deuda no Bonificada y, Lps. 15.63 millones (0.23%) Préstamos avalados. (Ver Grafico No. 12 y Cuadro 7).

**Grafico No. 12**



**Cuadro No.7**  
**SALDO DE DEUDA INTERNA**  
**A JUNIO DE 2007**  
**(En Millones de Lempiras)**

<i>Descripción</i>	
<b>Saldo de la Deuda Bonificada</b>	<b>5,691.43</b>
Bonos CONADI "A"	1.06
Bonos CONADI "B"	0.11
Bonos CORRIENTES 1997	51.00
Bonos DEUDA AGRARIA	147.86
Bonos EL ZARZAL	216.65
Bonos ESTABILIZACIÓN I	52.73
Bonos ESTABILIZACIÓN II	36.00
Bonos ESTABILIZACIÓN III	356.67
Bonos ESTABILIZACIÓN IV	59.60
Bonos IPM	2.66
Bonos MELVA RUBY VÁSQUEZ	0.28
Bonos PRESUPUESTOS 2001	297.80
Bonos PRESUPUESTOS 2002	52.58
Bonos PRESUPUESTOS 2004	1,597.00
Bonos PRESUPUESTOS 2006	2,105.62
Bonos GOBIERNOS DE HONDURAS 2007	540.68
Bonos REACTIVACIÓN AGRÍCOLA	173.14
<b>Saldo de la Deuda No Bonificada</b>	<b>1,118.64</b>
Préstamo EXIBANK CHINA	453.49
Ley Fortalcimiento Financiero	583.97
Bonos DEUDA HISTÓRICA IHSS	81.18
<b>Préstamos avalados</b>	<b>15.63</b>
Préstamo ALCALDÍA SAN PEDRO SULA	8.80
Préstamos ALCALDIA TEGUCIGALPA	6.83
<b>TOTAL</b>	<b>6,825.69</b>

## EMISIONES Y COLOCACIONES

Al 30 de junio de 2007 se han emitido bonos de la "Deuda Agraria" por un monto de Lps. 5.28 millones, autorizados por Decreto No.170 "Ley de la Reforma Agraria" del 30 de diciembre de 1974 y reglamentado mediante Acuerdo No.273 del 22 de Julio de 1975.

Se emitieron bonos del Gobierno de Honduras 2007 por Lps. 540.6 millones, autorizados en el Presupuesto General de Ingresos y Egresos de la República para el Ejercicio Fiscal año 2007. (Ver Cuadro No.8).

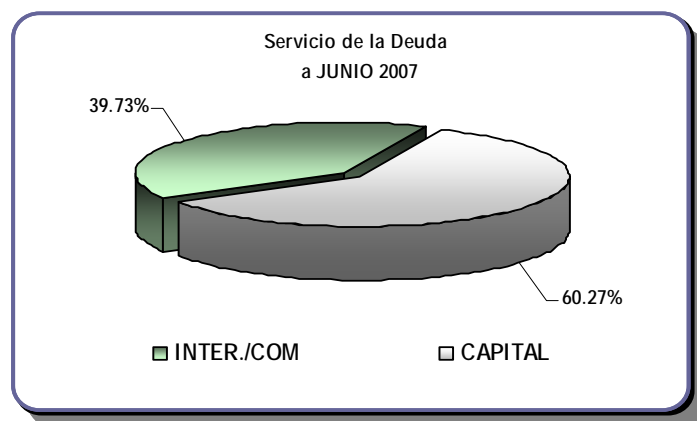
Cuadro No. 8  
TENEDORES A JUNIO DE 2007  
(En Miles de Lempiras)

Descripción	Valor Recibido	Porcentaje
Instituto Asistencia Social	9469	17.51%
Bancos Comerciales	36203	66.96%
Compañías de Seguros	2396	4.43%
Sector Privado	6000	11.10%
<b>TOTAL</b>	<b>54068</b>	<b>100%</b>

## SERVICIO DE DEUDA INTERNA

El total pagado por concepto de Servicio de la Deuda Interna a Junio de 2007 asciende a Lps. 818.57 millones, de los cuales L. 493.32 Millones (60.27%) corresponde a pagos de capital y Lps. 325.25 millones (39.73%) a pago de intereses y comisiones. (Ver Grafico No. 13 y Cuadro No. 9).

Grafico No. 13



**Cuadro No. 9**  
**SERVICIO DE DEUDA INTERNA A JUNIO 2007**  
**(En Millones de Lempiras)**

<i>Descripción</i>	<i>Monto</i>
Bonos Reactivación del Sector Agrícola	36.43
Fortalecimiento Financiero	198.64
Bonos Estabilización Financiera I	101.92
Bonos Estabilización Financiera II	0.20
Bonos Estabilización Financiera III	26.67
Bonos Estabilización Financiera IV	17.20
Bonos CONADI "A"	0.08
Bonos CONADI "B"	0.00
Bonos Deuda IHSS 1996	0.64
Melva Rubi	0.11
Bonos IPM	1.00
Bono Global Consolidado 1996	25.33
Bonos Corrientes 1997	52.30
Bonos Deuda Agraria	7.88
Bonos Construcción y Edificios Industriales	0.17
Bonos Presupuesto 2001	74.74
Bonos Presupuesto 2002	3.55
Bonos Presupuesto 2004	119.77
Bonos Presupuesto 2006	97.01
Bonos Gobierno de Honduras 2007	0.78
Eximbank China	31.96
Bonos SECPLAN	0.16
Deuda Alcaldía Municipal de Tegucigalpa	1.06
Prestamo Municipalidad de S.P.S.	1.49
Bono Fortalecimiento Patrimonial "A"	16.67
Bono Fortalecimiento Patrimonial "B"	2.81
Pago por Expropiaciones	0.00
<b>TOTAL</b>	<b>818.58</b>

ANEXO No.1  
SALDO DE DEUDA PÚBLICA EXTERNA POR ACREEDOR  
A JUNIO DE 2007  
(En Millones de dólares)

<i>Detalle</i>	<i>Saldo</i>
<b>Gran Total</b>	<b>1,861.84</b>
<i>Bilaterales</i>	<b>681.46</b>
ESPAÑA	288.62
FRANCIA	10.99
ITALIA	65.03
KUWAIT	47.57
COREA	7.58
NORUEGA	6.35
ALEMANIA	6.95
REPUBLICA DE CHINA	99.20
VENEZUELA	16.20
BELGICA	16.78
COLOMBIA	16.81
COSTA RICA	8.09
ESTADOS UNIDOS	9.43
GUATEMALA	23.14
MEXICO	56.82
SUIZA	1.90
<i>Multilaterales</i>	<b>1,176.64</b>
BCIE	365.07
BID	294.69
FONDO NORDICO	22.82
FIDA	73.16
IDA	359.24
OPEC	30.43
CFC	0.64
FMI	30.60
<i>Comerciales</i>	<b>3.74</b>
LABORAT. BAGO	1.48
AMERIC.EXPRESS.INT	1.00
DEUTSCH SUDAMERIK. BA	0.08
BNP	0.23
BOFA EE.UU	0.95

## SIGLAS UTILIZADAS

BCIE:	Banco Centroamericano de Integración Económica
BID:	Banco Interamericano de Desarrollo
BIRF:	Banco Internacional de Reconstrucción y Fomento
BM:	Banco Mundial
CIRR:	Tasa de Interés Comercial de Referencia
DGIP:	Dirección General de Inversión Pública
ERP:	Estrategia de Reducción de la Pobreza
FIDA:	Fondo Internacional de Desarrollo Agrícola
FMI:	Fondo Monetario Internacional
FOE:	Facilidad de las Operaciones Especiales
HIPC:	Países Pobres Altamente Adeudados
IDA:	Asociación Internacional de Desarrollo
OCDE:	Organización para la Cooperación y el Desarrollo Económico
PNUD:	Programa de las Naciones Unidas para el Desarrollo
UNFPA:	Fondo de Población de las Naciones Unidas
MDRI:	Iniciativa de Alivio de Deuda Multilateral