



GOBIERNO DE LA
REPÚBLICA DE HONDURAS

★ ★ ★ ★ ★
SECRETARÍA DE FINANZAS

DEUDA PÚBLICA

INFORME DE LA SITUACIÓN ACTUAL Y EVOLUCIÓN DE LA
DEUDA DE HONDURAS

II TRIMESTRE

2014

DIRECCIÓN GENERAL DE CRÉDITO PÚBLICO

El presente informe muestra un resumen de la situación de la deuda pública del Gobierno Central al
30 de Junio de 2014

INDICE

I. DATOS DE REFERENCIA	2
II. DEUDA PÚBLICA DEL GOBIERNO CENTRAL.....	2
III. DEUDA EXTERNA	3
ACREEDORES	3
DEUDA EXTERNA: COMPOSICION FINANCIERA Y RIESGOS.....	5
DESEMBOLSOS	6
Nuevas Contrataciones	7
SERVICIO DE LA DEUDA EXTERNA	7
IV. DEUDA INTERNA.....	8
DEUDA INTERNA: COMPOSICION FINANCIERA Y RIESGOS	8
SERVICIO DE LA DEUDA INTERNA.....	10
GESTIÓN DE VALORES GUBERNAMENTALES DE DEUDA INTERNA	10
ESTADÍSTICA DE COLOCACIÓN ACUMULADA AL II TRIMESTRE DE 2014.....	12



I. DATOS DE REFERENCIA

La información presentada se basa en los siguientes datos:

Tabla no.1

	2008	2009	2010	2011	2012	2013	II Trimestre 2014
PIB en Lempiras	262,416.90	275,632.20	299,286.00	335,027.80	362,044.20	386,706.00	411,533.70
PIB en US\$	13,884.49	14,583.71	15,835.24	17,586.76	18,138.49	18,817.81	19,587.52
Tipo de Cambio	18.9	18.9	18.9	19.05	19.96	20.6	21.0

2

II. DEUDA PÚBLICA DEL GOBIERNO CENTRAL

El saldo de la deuda pública del Gobierno Central al 30 de Junio de 2014 está estructurado en millones de dólares de los Estados Unidos de América de la siguiente manera:

Deuda Externa: US\$ 5,102.47 Deuda Interna: US\$ 2,755.22 Deuda Total: US\$ 7,857.69

Al segundo trimestre del 2014 la deuda pública del Gobierno Central ha tenido un pequeño descenso que representa el 0.3% con respecto al cierre del 2013 y constituye el 40% del PIB. La Deuda Pública Interna del Gobierno Central representa el 35% de la Deuda Total mientras que la Deuda Externa representa el 65% del total adeudado. (Ver Tabla No.2)

Tabla No.2

COMPORTAMIENTO DE LA DEUDA PÚBLICA DEL GOBIERNO CENTRAL					
	IV Trimestre 2013	II Trimestre 2014	Diferencia %	Deuda /PIB*	Porcentaje Deuda Total
Deuda Externa	5,056.12	5,102.47	0.9%	26%	65%
Deuda Interna**	2,825.75	2,755.22	-2.6%	14%	35%
Total	7,881.87	7,857.69	-0.3%	40%	100%

* Relación Deuda/PIB II Trimestre 2014

** No incluye deuda cuasi fiscal

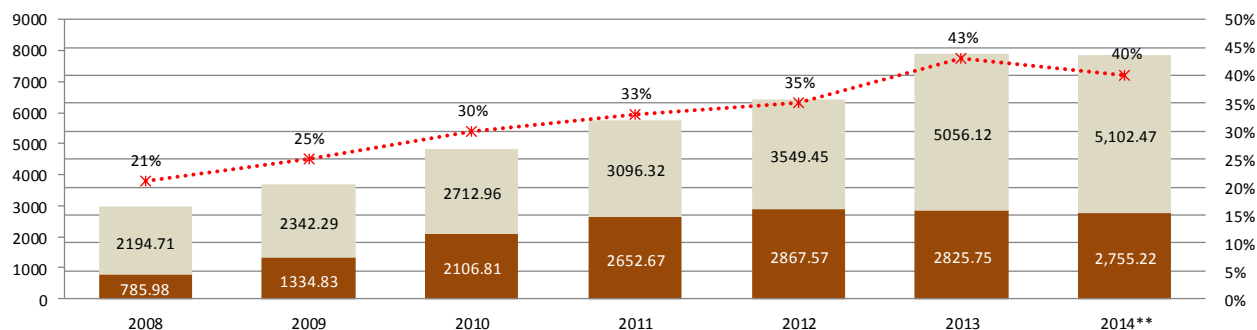
A continuación se presenta la evolución del saldo de la deuda Pública del Gobierno Central del año 2008 al II Trimestre de 2014. (Ver Gráfica N° 1)



GOBIERNO DE LA
REPÚBLICA DE HONDURAS

SECRETARÍA DE FINANZAS

Gráfica No.1



** Cifras preliminares al 30 de Junio de 2014

III. DEUDA EXTERNA

Al 30 de Junio de 2014 el saldo de la Deuda Externa del Gobierno Central presentó un crecimiento de US\$ 46.35 millones con respecto al IV trimestre del año 2013 (US\$5,056.12 Millones) siendo el saldo al 30 de Junio de US\$ 5,102.47 Millones.

ACREEDORES

La composición de la Deuda Pública Externa del Gobierno Central en su mayoría está dada por préstamos Multilaterales (64%) siendo el BID, BCIE y Banco Mundial los mayores aportantes, seguido por los Tenedores de Bonos con un 21%, préstamos Bilaterales con un 11% de participación, Bancos Comerciales y Otras Instituciones Financieras con un 4%, y Otros como Proveedores. (Ver Grafica No.2)

El saldo de la Deuda Externa del Gobierno Central en millones de dólares, según la composición por categoría de acreedor es Multilateral US\$ 3,283.72 Tenedores de Bonos US\$ 1,050.00 , Bilaterales US\$ 562.69 , Banco Comerciales US\$ 204.58 y Otros US\$ 1.48 (Ver Tabla No.3)

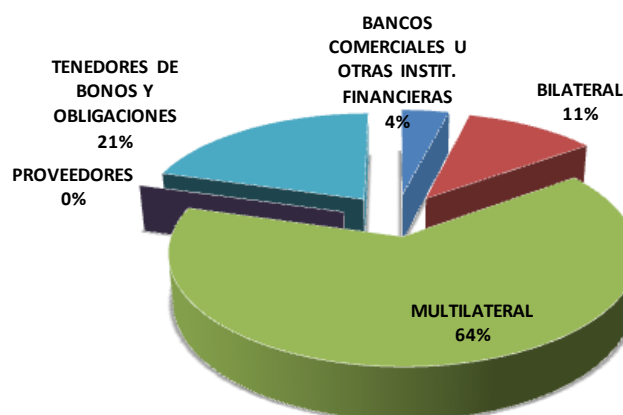


GOBIERNO DE LA
REPÚBLICA DE HONDURAS

SECRETARÍA DE FINANZAS

Gráfica No.2

Composición de la Deuda Externa del Gobierno Central
por Acreedor Al 30 de Junio de 2014



4

Tabla 3

Saldo de la Deuda Pública del Gobierno Central por Acreedor al 30 de Junio de 2014	
Cifras en Millones de US\$	
BANCOS COMERCIALES U OTRAS INSTIT. FINANCIERAS	204.58
BILATERAL	562.69
MULTILATERAL	3,283.72
PROVEEDORES	1.48
TENEDORES DE BONOS Y OBLIGACIONES	1,050.00
TOTAL	5,102.47



GOBIERNO DE LA
REPÚBLICA DE HONDURAS

SECRETARÍA DE FINANZAS

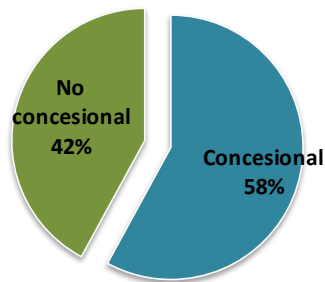
DEUDA EXTERNA: COMPOSICION FINANCIERA Y RIESGOS

El saldo de la Deuda Externa al 30 de Junio de 2014 está compuesto en un 58% en términos concesionales, mientras que un 42% en términos no concesionales.(Ver Gráfica No.3)

Gráfica No.3

5

**Composición de la Deuda Externa del Gobierno Central
por Condiciones de Crédito
Al 30 de Junio de 2014**

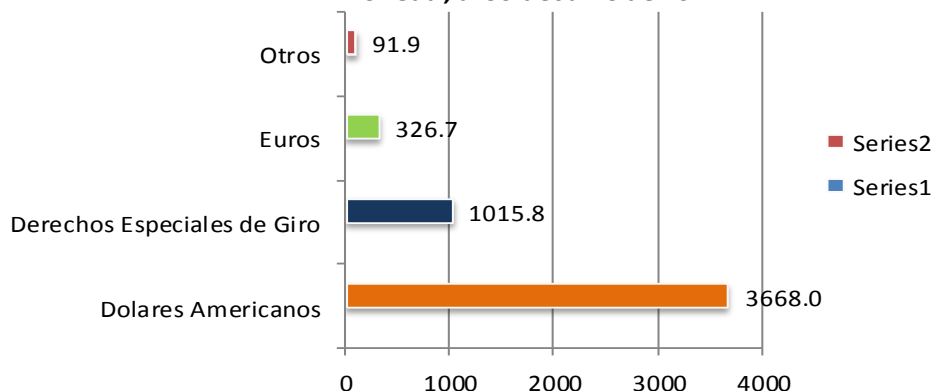


La Deuda Externa del Gobierno Central con la política de contratación de préstamos concesionales ha procurado resultados positivos en vista que este procedimiento de contratación procura la sostenibilidad de la deuda a mediano y largo plazo.

El endeudamiento externo de Honduras está principalmente constituido en Dólares Americanos (US\$) 3,668.0 millones que representan el 72% de la cartera, un 20% está en Derechos Especiales de Giros (DEG) 1,015.8 millones, 6% en Euros (EUR) 326.7 millones y finalmente un 2% en diversas divisas 91.9 millones (Ver gráfica No.4)

Gráfica No.4

**Composición de la Deuda Externa del Gobierno Central por
Moneda , al 30 de Junio de 2014**



GOBIERNO DE LA
REPÚBLICA DE HONDURAS

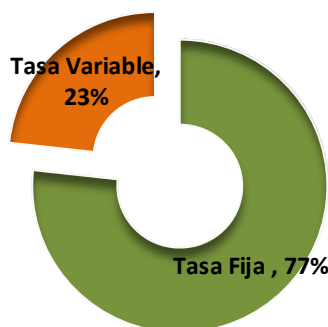
SECRETARÍA DE FINANZAS

El saldo de la Deuda Externa del Gobierno Central se encuentra estructurado aproximadamente en un 77 % a tasa fija (US\$ 3,915.04 Millones) y el restante 23% (US\$ 1,187.43 Millones) a tasa variable, esto refleja un riesgo medio en términos de la volatilidad de los costos financieros de la cartera. (Ver Gráfica No.5)

Gráfica No.5

6

Composición de la Deuda Externa Por el Tipo de Tasa de Interés al 30 de Junio de 2014



DESEMBOLSOS

Al segundo trimestre de 2014, El Gobierno Central ha recibido un total de US\$.116.83 Millones en concepto de desembolsos por parte de los distintos organismos de crédito. (Ver Tabla 4)

Tabla No.4

Desembolsos	
Descripción :Del 01 de Enero al 30 de Junio de 2014 (millones de US\$)	
BANCOS COMERCIALES U OTRAS INSTIT. FINANCIERAS	11.72
UniCredit Austria AG	11.72
BILATERAL	1.47
ITALIA	1.26
REP. FED. DE ALEMANIA	0.21
MULTILATERAL	103.65
BCIE	25.46
BID	56.07
F.I.D.A	0.78
IDA	19.28
OPEC/OFID	2.05
GRAN TOTAL	116.83



GOBIERNO DE LA
REPUBLICA DE HONDURAS

SECRETARÍA DE FINANZAS

El 89% del total de desembolsos proviene de la cartera multilateral, siendo el BID el mayor acreedor con US\$ 56.07 millones seguido por el Banco Centroamericano de Integración Económica (BCIE) con US\$ 25.46 millones y el Banco Mundial con US\$ 19.28 millones.

Los préstamos de los Bancos Comerciales representan el 10% de los montos desembolsados provenientes específicamente de UniCredit Austria AG con US\$ 11.72 millones y el 1% lo representan los préstamos Bilaterales provenientes de Italia y la República Federal de Alemania con US\$ 1.47 millones.

Nuevas Contrataciones

En el II Trimestre del año 2014 el Gobierno Central de la República de Honduras realizó contrataciones por un monto de US\$ 44.1 millones (ver Tabla n°5)

Tabla No.5
PRÉSTAMOS SUSCRITOS 2014

Número	Programa / Proyecto	Organismo	Monto (millones de USD)	Unidad Ejecutora	Sector	Firma Convenio (fecha)
MULTILATERAL						
2130	"Proyecto Transporte Público para el Distrito Central (TRANS 450)"	BCIE	10.0	AMDC	Infraestructura	17/01/2014
TOTAL			10.0			
BILATERAL						
	"Proyecto de Desarrollo Agrícola Bajo Riego Valle de Jamastrán Fase I"	Exim Bank India	26.5	SAG	Agricultura	15/01/2014
233.367	"Proyecto Construcción del Área de Imagenología y Equipamiento de las Áreas Críticas del Hospital San Francisco de Juticalpa, Olancho"	UniCredit Bank Austria AG	7.6	SESAL	Salud	22/04/2014
TOTAL			34.1			
TOTAL			44.1			

SERVICIO DE LA DEUDA EXTERNA

En el segundo Trimestre del 2014, el Gasto Total en el Servicio de la Deuda Pública Externa del Gobierno Central de Honduras fue de US\$131.15 Millones.

Del Total del Servicio de la Deuda Efectivamente Pagado, el 35% (US\$46.29 Millones) corresponde al pago de capital, el 61% (US\$79.73 Millones) al pago de intereses y el 4% (US\$5.12 Millones) al pago de comisiones.

El Servicio de la Deuda efectivamente pagado del Gobierno Central, su composición se aprecian en la siguiente tabla:



GOBIERNO DE LA
REPÚBLICA DE HONDURAS

SECRETARÍA DE FINANZAS

Tabla No.6

DEUDA EXTERNA PAGADA DEL GOBIERNO CENTRAL

CIFRAS EN MILLONES DE US\$ (ENERO 2014 - JUNIO 2014)

DESCRIPCIÓN	CAPITAL	INTERESES	COMISIONES	TOTAL
DEUDA EXTERNA	46.29	79.73	5.12	131.15
TOTAL	46.29	79.73	5.12	131.15

8

IV. DEUDA INTERNA

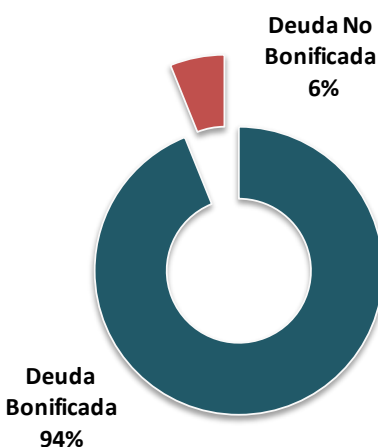
La Deuda Pública Interna acumulada al cierre del segundo trimestre de 2013, presenta un saldo de L 57,784.33 Millones, lo cual representa un descenso del 1 % con respecto al cierre del año anterior (L 58,203.35 Millones a Diciembre de 2013), de igual forma no se incluye la deuda cuasi fiscal.

DEUDA INTERNA: COMPOSICION FINANCIERA Y RIESGOS

La Deuda Pública Interna acumulada al mes de junio de 2014, está compuesta por Deuda Bonificada (94%) (L 54,255.0 Millones) y el restante 6% por Deuda No Bonificada (L. 3,529.3) Millones)(Ver Gráfica No.6)

Gráfica No.6

**Composición de Deuda Interna del Gobierno Central
(Al 30 de Junio de 2014)**



GOBIERNO DE LA
REPÚBLICA DE HONDURAS

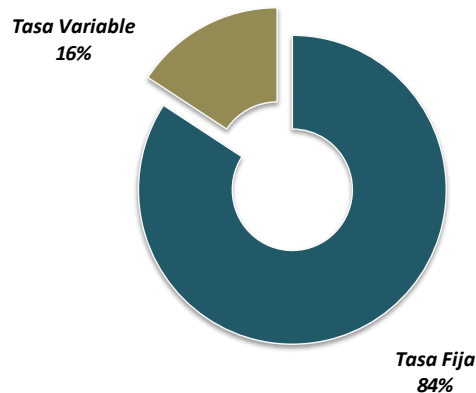
SECRETARÍA DE FINANZAS

Asimismo el saldo de la Deuda Pública Interna está compuesto en un 84% (L. 48,680.11 Millones) a tasa fija mientras que el 16 % (L. 9,104.22 Millones) restantes a tasa variable.(Ver Gráfica No7)

Gráfica No.7

Composición de la Deuda Interna del Gobierno Central por Tipo Tasa de Interés
(al 30 de Junio de 2014)

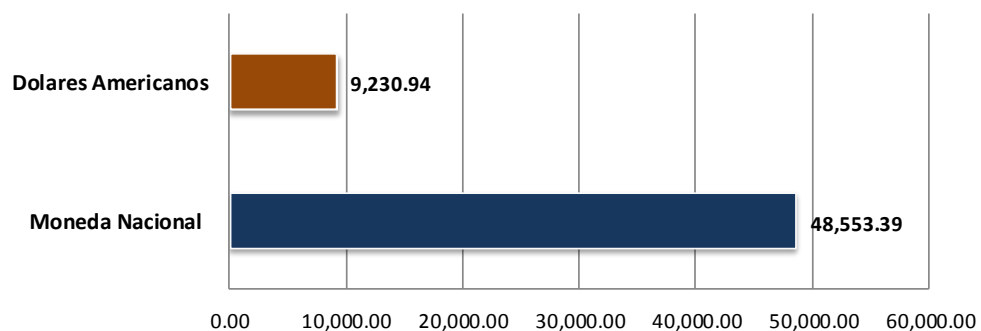
9



El endeudamiento interno de Honduras está principalmente constituido en Moneda Nacional (L.48, 556.39 millones) que representan el 84% y en Dólares de los Estados Unidos de América (L. 9,230.94 millones) que representan en 16% de la deuda interna total (Ver Gráfico No. 8)

Gráfico No.8

Composición de la Deuda Interna del Gobierno Central por Moneda
(Al 30 de Junio de 2014)



GOBIERNO DE LA
REPÚBLICA DE HONDURAS

SECRETARÍA DE FINANZAS

SERVICIO DE LA DEUDA INTERNA

Al segundo Trimestre del 2014, el Gasto Total en el Servicio de la Deuda Pública Interna del Gobierno Central de Honduras fue de L.8,184.63 Millones.

10

Del Total del Servicio de la Deuda Efectivamente Pagado, el 61% (L.5,029.71 Millones) corresponde al pago de capital, el 39% (L.3,154.92 Millones) corresponde al pago de intereses y comisiones.(Ver Tabla No. 8)

Tabla No. 8

Servicio de la Deuda Interna del Gobierno Central			
Descripción: Enero 2014-Junio 2014			
Cifras en millones de lempiras			
Principal Pagado	Interés Pagado	Comisiones Pagadas	Total
5,029.71	2,889.93	264.98	8,184.63

GESTIÓN DE VALORES GUBERNAMENTALES DE DEUDA INTERNA

Al II Trimestre del 2014 (2T2014), el acumulado del endeudamiento interno contratado por el Gobierno Central ascendió a un monto nominal de L4,446.8 millones, mediante la colocación de valores gubernamentales (bonos y letras), utilizando el mecanismo de negociación directa y subastas públicas.

RESUMEN DE COLOCACIONES DE VALORES GUBERNAMENTALES (Cifras en millones de Lempiras, acumulado al 30 de junio de 2014)

Detalle	Bonos GDH		Deuda Agraria	Total	%
	Remanentes del 2013	Presupuesto 2014			
Monto Autorizado	L. 226.8	L. 20,227.5	L479.5	L. 20,933.8	100%
Entradas de Efectivo	L. 0.0	L. 4,177.4	L. 0.0	L. 4,177.4	21%
Pago obligaciones	L. 118.8	L. 150.2	L. 0.4	L. 269.4	1%
Total Colocado	L. 118.8	L. 4,327.5	L. 0.4	L. 4,446.8	21%

Nota: No se incluye efecto de la depreciación de la moneda sobre la disponibilidad, por las emisiones denominadas en Dólares y pagaderas en Lempiras.



GOBIERNO DE LA
REPÚBLICA DE HONDURAS

SECRETARÍA DE FINANZAS

1. Bonos Gobierno de Honduras (Bonos GDH), L 20,227.5 millones:

El Presupuesto General de Ingresos y Egresos de la República para el año 2014, aprobado mediante Decreto Legislativo No.360-2013 el 20 de enero de 2014 y publicado en Diario Oficial “La Gaceta” el 23 de enero de 2014, autorizó la emisión de títulos valores para deuda interna por un total de L20,227.5 millones, emisión que fue reglamentada con Acuerdo Ejecutivo No.005-2014.

De esta emisión, al 1T2014 se colocaron un monto en valores nominales por L 4,327.5 millones de los cuales de los cuales L. L. 2,328.7 millones (54%) se realizó a través de Subastas Públicas y la diferencia a través de colocaciones directas.

2. Bonos GDH - Bonos Remanentes del año 2013, L226.8 millones:

Se realizaron colocaciones por el monto de L118.8 millones de la emisión del año 2013, amparados en el Artículo 44 del Decreto Legislativo No.360-2013, que faculta a la SEFIN a realizar colocaciones de los saldos disponibles de las emisiones de bonos autorizados para el financiamiento del Ejercicio Fiscal 2013.

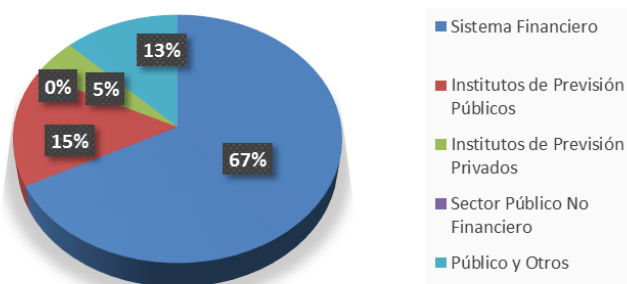
3. Bonos Especiales de la Deuda Agraria:

Al 1T2014 la SEFIN autorizó la emisión de Bonos Especiales de la Deuda Agraria por un monto nominal de L371,000 del total disponible de L479.5 millones bajo el Decretó Legislativo No.245-2011 del 21 de diciembre de 2012. Las colocaciones se realizan en atención a las solicitudes realizadas por el Instituto Nacional Agrario (INA), de conformidad a las Copias Autorizadas de Expropiación por Mora Agraria.



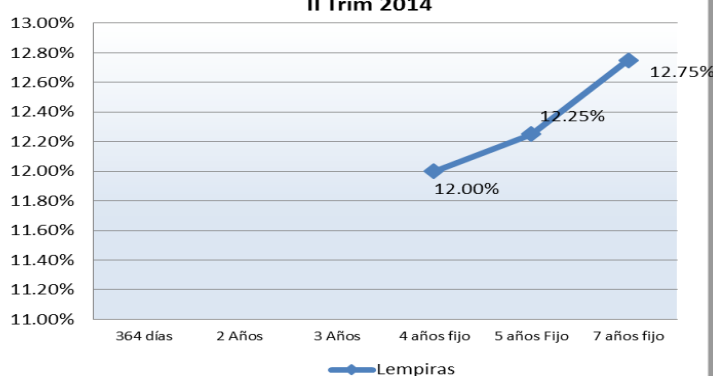
ESTADÍSTICA DE COLOCACIÓN ACUMULADA AL II TRIMESTRE DE 2014

Tendencia de Colocación por Tipo de Tenedor

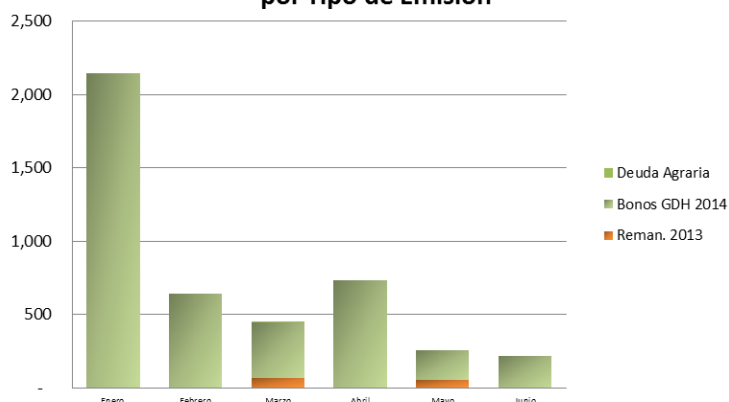


12

Curva de Rendimientos II Trim 2014



Endeudamiento Interno Contratado por Tipo de Emisión



GOBIERNO DE LA
REPÚBLICA DE HONDURAS

SECRETARÍA DE FINANZAS