



GOBIERNO DE LA  
REPÚBLICA DE HONDURAS

★ ★ ★ ★ ★  
SECRETARÍA DE FINANZAS

# DEUDA PÚBLICA

INFORME PRELIMAR DE LA SITUACION ACTUAL Y EVOLUCIÓN  
DE LA DEUDA DE HONDURAS

II TRIMESTRE

2015

DIRECCIÓN GENERAL DE CRÉDITO PÚBLICO

El presente informe muestra un resumen de la situación de la deuda pública del Gobierno  
Central al 30 de Junio de 2015

## INDICE

• I.DATOS DE REFERENCIA .....	2
• II.DEUDA PÚBLICA DEL GOBIERNO CENTRAL .....	2
• III.DEUDA EXTERNA .....	3
ACREEDORES .....	3
DEUDA EXTERNA: COMPOSICION FINANCIERA Y RIESGOS.....	4
DESEMBOLSOS .....	6
Nuevas Contrataciones .....	7
SERVICIO DE LA DEUDA EXTERNA .....	7
• IV.DEUDA INTERNA .....	8
DEUDA INTERNA: COMPOSICION FINANCIERA Y RIESGOS .....	8
SERVICIO DE LA DEUDA INTERNA.....	10
GESTIÓN DE VALORES GUBERNAMENTALES DE DEUDA INTERNA .....	10
EVALUACIÓN CON RESPECTO AL PLAN DE FINANCIAMIENTO 2015 .....	12
ESTADÍSTICA DE COLOCACIÓN ACUMULADA AL II TRIMESTRE DE 2015.....	17



## I. DATOS DE REFERENCIA

La información presentada se basa en los siguientes datos:

Tabla no.1

	2008	2009	2010	2011	2012	2013	2014	II Trimestre 2015
PIB en Lempiras	262,416	275,632	299,286	335,028	362,044	386,706	409,611	427,855
PIB en US\$	13,884.49	14,583.71	15,835.24	17,586.76	18,138.49	18,817.81	18,981.05	19,532.12
Tipo de Cambio	18.9	18.9	18.9	19.05	19.96	20.6	21.5	21.9

2

## II. DEUDA PÚBLICA DEL GOBIERNO CENTRAL

El saldo de la deuda pública del Gobierno Central al II Trimestre de 2015 está estructurado en millones de dólares de los Estados Unidos de América de la siguiente manera:

Deuda Externa: US\$ 5,495.68    Deuda Interna: US\$ 3,165.52    Deuda Total: US\$ 8,661.19

La Deuda Pública del Gobierno Central está estructurada en Deuda Pública Interna que representa el 37% y la Deuda Pública Externa representa el 63% del total adeudado. Al II trimestre del año 2015 la relación Deuda/PIB\* constituye un 44.3%. (Ver Tabla No.2)

Tabla No.2

COMPORTAMIENTO DE LA DEUDA PÚBLICA DEL GOBIERNO CENTRAL					
	2014	II Trimestre 2015	Diferencia %	Deuda / PIB*	Porcentaje Deuda Total
Deuda Externa	5,423.36	5,495.68	1%	28.1%	63%
Deuda Interna**	3,142.49	3,165.52	1%	16.2%	37%
<b>Total</b>	<b>8,565.85</b>	<b>8,661.19</b>	<b>1%</b>	<b>44.3%</b>	<b>100%</b>

\*con el objetivo de realizar una adecuada relación Deuda/PIB de manera trimestral, se modificó la metodología de cálculo realizando para dicho fin una proyección proforma del PIB al II Trimestre de 2015.

\*\* No incluye deuda cuasi fiscal



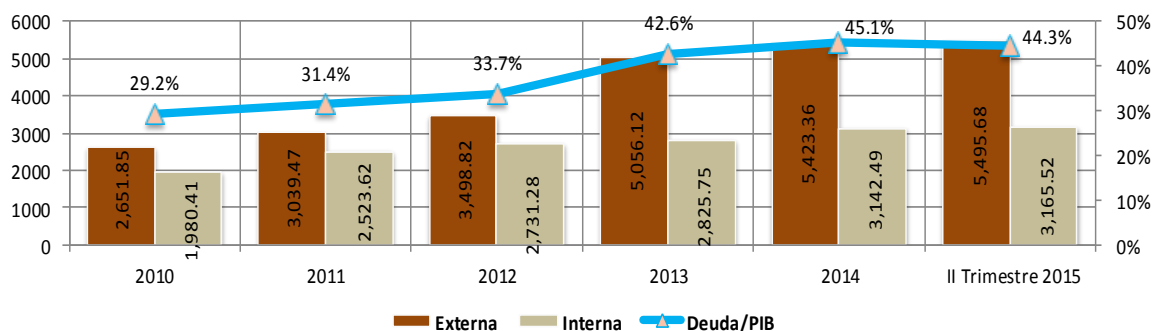
GOBIERNO DE LA  
REPÚBLICA DE HONDURAS

SECRETARÍA DE FINANZAS

A continuación se presenta la evolución del saldo de la deuda Pública del Gobierno Central del año 2010 al II Trimestre del año 2015. (Ver Gráfica N° 1)

Gráfica No.1

**Gobierno Central de Honduras**  
**Saldo de la Deuda Pública\***  
(En millones de Dolares Americanos)



\* Cifras preliminares al 30 de junio de 2015

### III. DEUDA EXTERNA

Al 30 de Junio de 2015 el saldo de la Deuda Externa del Gobierno Central presenta un monto de US\$ 5,495.68 Millones, observándose un incremento de aproximadamente el 1% con respecto al cierre del año 2014 (US\$5,423.36 Millones), esto debido a la ejecución de desembolsos por un monto de US\$185.93 millones.

### ACREEDORES

La composición de la Deuda Pública Externa del Gobierno Central en su mayoría está dada por préstamos Multilaterales (65%) siendo el BID, BCIE y Banco Mundial los mayores aportantes, seguido por los Tenedores de Bonos con un 19%, préstamos Bilaterales con un 10% de participación, finalmente los Bancos Comerciales y Otras Instituciones Financieras con un 6%.

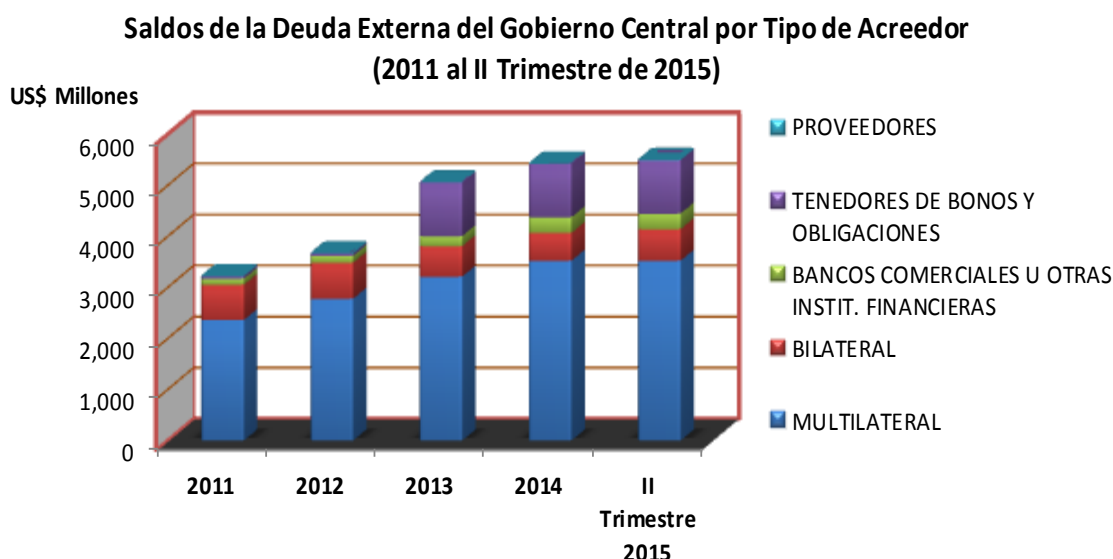
El saldo de la Deuda Externa del Gobierno Central en millones de dólares, según la composición por categoría de acreedor es el siguiente: Acreedores Multilaterales US\$ 3,523.14 millones, Tenedores de Bonos US\$ 1,050.00 millones, Acreedores Bilaterales US\$ 618.62 millones, Banco Comerciales y Otros US\$ 302.43 millones (Ver Grafica No.2).



GOBIERNO DE LA  
REPÚBLICA DE HONDURAS

SECRETARÍA DE FINANZAS

Gráfica No.2

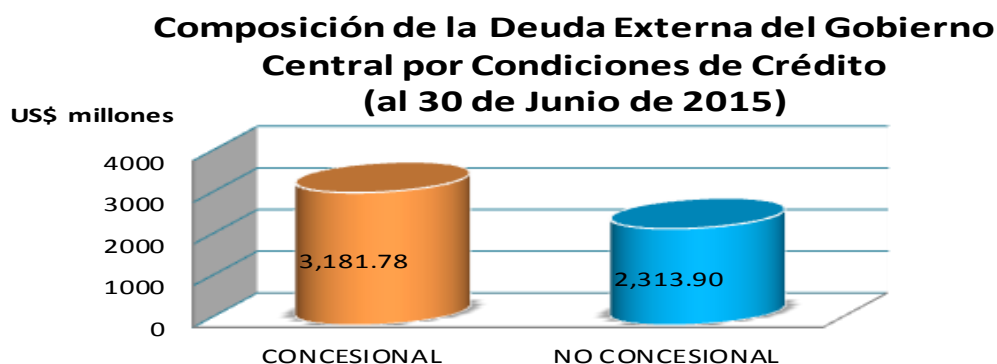


4

## DEUDA EXTERNA: COMPOSICION FINANCIERA Y RIESGOS

El saldo de la Deuda Externa al 30 de Junio de 2015, está compuesto en un 58% en términos concesionales, mientras que un 42% restante en términos no concesionales, este cambio se ha debido principalmente al endurecimiento de las condiciones financieras bajo las cuales el país ha contratado en los últimos años, esto producto de la escasez de recursos concesionales a las cuales el país puede acceder, así como a la mejoría en sus indicadores macroeconómicos y de deuda lo que ha permitido poder obtener recursos que en años anteriores producto de la fragilidad de la economía, lo que imposibilitaba la contratación de recursos de más rápida disponibilidad que sirvieran para impulsar proyectos que generen crecimiento económico y bienestar de la población Hondureña (Ver Gráfica No.3).

Gráfica No.3



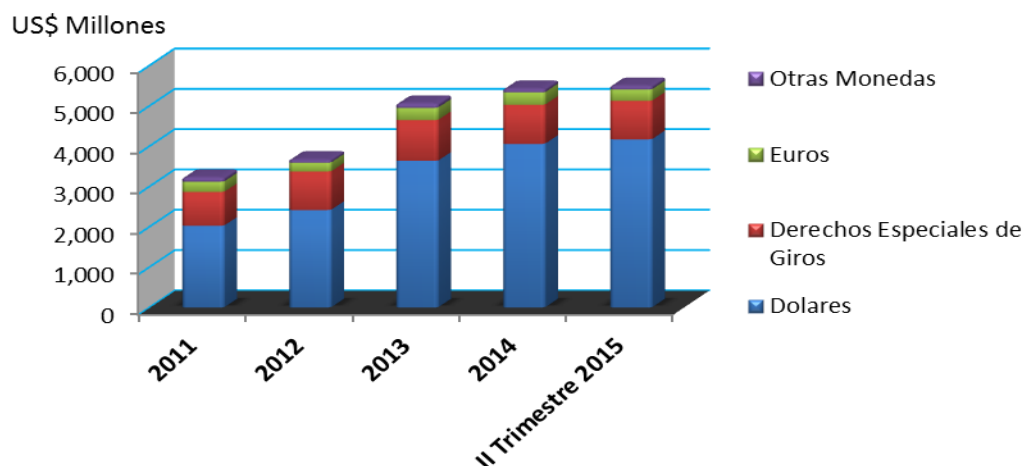
GOBIERNO DE LA  
REPÚBLICA DE HONDURAS

SECRETARÍA DE FINANZAS

El endeudamiento externo de Honduras está principalmente constituido en Dólares Americanos (US\$) 4,173.90 millones que representan el 76% de la cartera, un 17 % está en Derechos Especiales de Giro (DEG) 952.07 millones, 5% en Euros (EUR) 280.56 millones y finalmente un 2% en diversas divisas 51.28 millones (Ver gráfica No.4)

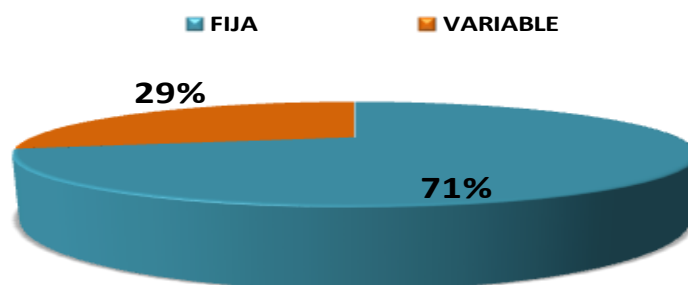
**Gráfica No.4**  
**Composición de la Deuda Externa del Gobierno Central por Moneda**  
**(Al 30 de junio de 2015)**

5



El saldo de la Deuda Externa del Gobierno Central se encuentra estructurado aproximadamente en un 71% a tasa fija (US\$ 3,919.45 Millones) y el restante 29% (US\$ 1,576.22 Millones) a tasa variable, esto refleja un riesgo medio en términos de la volatilidad de los costos financieros de la cartera de deuda externa. (Ver Gráfica No.5)

**Gráfica No. 5**  
**Por Tipo Tasa de Interés en millones US\$**  
**(Al 30 de Junio de 2015)**



GOBIERNO DE LA  
REPÚBLICA DE HONDURAS

SECRETARÍA DE FINANZAS

## DESEMBOLSOS

Al II Trimestre del año 2015, El Gobierno Central ha recibido un total de US\$185.93 millones en concepto de desembolsos por parte de los distintos organismos de crédito. (Ver Tabla 3)

Tabla N.3

6

Desembolsos de la Deuda Externa del Gobierno Central al 30 de junio de 2015	
cifras en millones de US\$	
<b>Total</b>	<b>185.93</b>
<b>MULTILATERAL</b>	<b>75.82</b>
BCIE	21.84
BID	32.31
IDA	15.17
OPEC/OFID	5.32
FIDA	1.18
<b>BANCOS COMERCIALES U OTRAS INSTIT. FINANCIER</b>	<b>6.38</b>
BNDES	6.37
UniCredit Austria AG	0.01
<b>BILATERAL</b>	<b>103.74</b>
KFAED	0.24
Artigiancassa, S.p.	0.36
Exim Bank China.	100.00
Export Bank Korea	0.54
KFW	2.59

Fuente: SIGADE

El 56% del total de desembolsos proviene de la cartera Bilateral, siendo Exim Bank China el cual obtuvo el mayor flujo de desembolsos con US\$ 100.00 millones seguido por KFW con US\$ 2.59 millones.

Los préstamos de los acreedores multilaterales representan el 41%, de los cuales se obtuvo del Banco Interamericano de Desarrollo (BID) US\$32.31 millones, seguido por el Banco Centroamericano de Integración Económica (BCIE) con US\$ 21.84 millones y recursos de Bancos Comerciales con el 3% del monto desembolsado, provenientes principalmente de BNDES con US\$ 6.37 millones.



GOBIERNO DE LA  
REPÚBLICA DE HONDURAS

SECRETARÍA DE FINANZAS

## NUEVAS CONTRATACIONES

Al II Trimestre del año 2015 el Gobierno Central de la República de Honduras realizó contrataciones por un monto de US\$ 379.8 millones, los cuales se detallan en el cuadro siguiente (ver Tabla n°4)

**Tabla No.4**

PRÉSTAMOS SUSCRITOS 2015									
Número	Programa / Proyecto	Organismo	Condiciones	Concesionalidad	Monto (millones de USD)	Unidad Ejecutora	Sector	Firma Convenio (fecha)	
MULTILATERAL									
3435/BL-HO	"Proyecto de Rehabilitación y Repotenciación del Complejo Hidroeléctrico Cañaveral Río Lindo"	BID	CO - 60% • Interés: 1.15% • Plazo: 30 años • Gracia: 6 años	FOE - 40% • Interés: 0.25% • Plazo: 40 años • Gracia: 40 años	58.33%	23.0	ENEE	Energía	26/03/2015
3371/BL-HO	"Programa de Apoyo al Sistema de Protección Social"	BID	CO - 70% • Interés: 1.15% • Plazo: 30 años • Gracia: 6 años	FOE - 30% • Interés: 0.25% • Plazo: 40 años • Gracia: 40 años	54.47%	109.9	SEDIS	Social	05/05/2015
5603 - HN	"Financiamiento Adicional para el Proyecto de Protección Social"	BM	Interés: 1.36% + 1.42% Plazo: 25 años Gracia: 5 años		23.87%	25.0	SEDIS	Social	19/05/2015
84859	"Proyecto de Rehabilitación Vial del Corredor de Occidente: La Entrada-Copán Ruinas-El Florido y La Entrada-Santa Rosa de Copán"	BEI	Interés: libor 6 meses + 0.36% Plazo: 20 años Gracia: 4 años		36.55%	89.2	INSEP	Infraestructura	11/06/2015
TOTAL							247.1		
BILATERAL									
HO-P6	"Proyecto de Fortalecimiento del Complejo Hidroeléctrico Cañaveral y Río Lindo"	JICA	Interés: 0.3% y 0.1% Plazo: 40 años Gracia: 10 años Comisión de Suscripción: 0.2% flat		63.31%	132.7	ENEE	Energía	26/03/2015
TOTAL							132.7		
TOTAL							379.8		

## SERVICIO DE LA DEUDA EXTERNA

Al II trimestre del año 2015, el Gasto Total en el Servicio de la Deuda Pública Externa del Gobierno Central de Honduras fue de US\$ 145.90 Millones.

Del Total del Servicio de la Deuda Pagado, el 37% (US\$53.79 Millones) corresponde al pago de capital, el 60% (US\$87.12 Millones) al pago de intereses y el 3% (US\$4.98 Millones) al pago de comisiones.

El Servicio de la Deuda pagado del Gobierno Central, se aprecia en la siguiente tabla:

**Tabla No.5**

Deuda Externa Pagada del Gobierno Central al II Trimestre de 2015			
Cifras en millones de US\$			
Capital	Intereses	Comisiones	Total
<b>53.79</b>	<b>87.12</b>	<b>4.98</b>	<b>145.90</b>



GOBIERNO DE LA  
REPÚBLICA DE HONDURAS

SECRETARÍA DE FINANZAS



## IV. DEUDA INTERNA


La Deuda Pública Interna<sup>1</sup> acumulada al primer trimestre de 2015 expresada en moneda nacional, presenta un saldo de L 69,341.32 Millones, lo cual representa un incremento del 1 % con respecto al cierre del año 2014 (L 67,602.57 Millones), Por otro lado la deuda interna cuasifiscal al mes de junio de 2015 se cuantifica en L. 11,215.0 millones.

8

### DEUDA INTERNA: COMPOSICION FINANCIERA Y RIESGOS

La Deuda Pública Interna acumulada al mes de Junio de 2015, por tipo de obligación está compuesta por Deuda Bonificada 96% (L65,366.19 Millones) y el restante 4% por Deuda No Bonificada (L2,985.48 Millones), los cuales se detallan en el siguiente gráfico (Ver Gráfica No.6).

**Gráfica No.6**  
**Composición de la Deuda Interna por Tipo de Obligación**  
En millones de lempiras  
(Al 30 de Junio de 2015)



<sup>1</sup> Tipo de Cambio para convertir el saldo de la Deuda Interna de Lempiras a US\$ al 30 de junio de 2015, 1 US\$ a L.21.9052



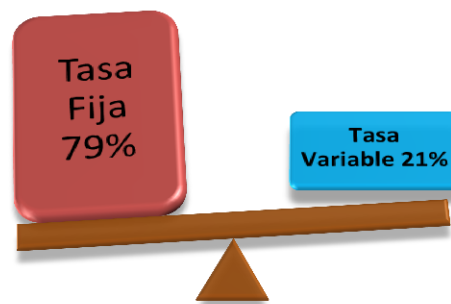
GOBIERNO DE LA  
REPÚBLICA DE HONDURAS

SECRETARÍA DE FINANZAS

Asimismo el saldo de la Deuda Pública Interna está compuesto en un 79 % (L. 54,610.38 Millones) a tasa fija mientras que el 21 % (L. 14,730.95 Millones) restantes a tasa variable.( Ver Gráfica No7)

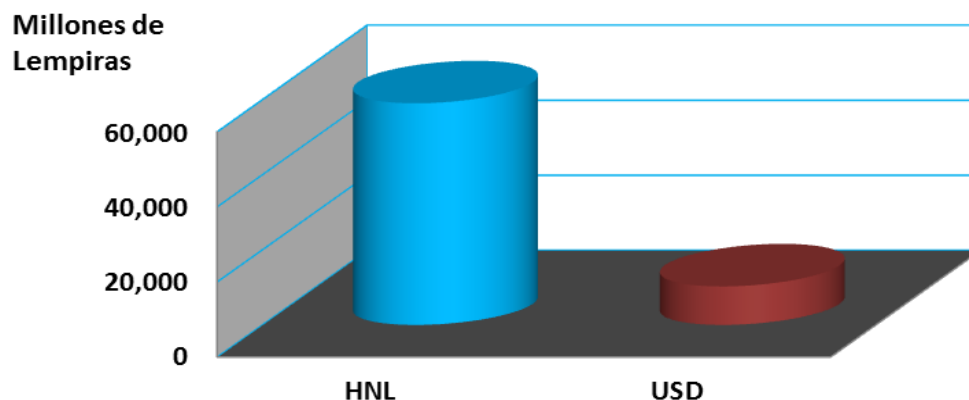
**Gráfica No.7**  
**Composición de la Deuda Interna del Gobierno Central**  
**Por Tipo de Tasa de Interés**  
**(Al 30 de Junio de 2015)**

9



El endeudamiento interno de Honduras está principalmente constituido en Moneda Nacional (L.59,066.88 millones) que representan el 85% y en Dólares de los Estados Unidos de América (L.10,272.33 millones) que representan en 15% de la deuda interna total (Ver Gráfico No. 8)

**Gráfico No.8**  
**Composición de la Deuda Interna por Moneda**  
**(al 30 de Junio de 2015)**



GOBIERNO DE LA  
REPÚBLICA DE HONDURAS

SECRETARÍA DE FINANZAS

## SERVICIO DE LA DEUDA INTERNA

Al II Trimestre del 2015, el Gasto Total en el Servicio de la Deuda Pública Interna del Gobierno Central de Honduras fue de L. 7,695.85 Millones.

Del Total del Servicio de la Deuda Pagado, el 51% (L.3,911.16 Millones) corresponde al pago de capital, el 49% (L.3,784.69 Millones) corresponde al pago de intereses y comisiones.(Ver Tabla No.6)

10

Tabla No. 6

Deuda Interna Pagada del Gobierno Central al II Trimestre de 2015			
Cifras en millones de Lempiras			
Capital	Intereses	Comisiones	Total
3,911.16	3,459.95	324.74	7,695.85

## GESTIÓN DE VALORES GUBERNAMENTALES DE DEUDA INTERNA

Al II Trimestre del 2015, el valor acumulado de endeudamiento interno contratado por el Gobierno Central ascendió a un monto nominal de L5,661.3 millones, mediante la colocación de valores gubernamentales, utilizando el mecanismo de subastas públicas competitivas, no competitivas.

### RESUMEN DE COLOCACIONES DE VALORES GUBERNAMENTALES (Cifras en millones de Lempiras, valores acumulados al 30 de junio de 2015)

Tabla No.7

Detalle	Bonos GDH		Deuda Agraria	Total
	Remanentes del 2014	Presupuesto 2015		
<b>Monto Autorizado</b>	<b>L 762.8</b>	<b>L 19,483.6<sup>1</sup></b>	<b>L 479.1</b>	<b>L 20,725.5<sup>2</sup></b>
Captación de Efectivo	L 646.6	L 4,789.3	L 0.0	L 5,435.9
Permuta	L 0.0	L 225.4	L 0.0	L 225.4
<b>Total Colocado</b>	<b>L 646.6</b>	<b>L 5,014.7</b>	<b>L 0.0</b>	<b>L 5,661.3</b>

Nota 1 - El Decreto Legislativo No.140-2014 autorizó la emisión de L19,483,619,500.00

Nota 2 - No se incluye efecto de la depreciación de la moneda sobre la disponibilidad y colocación por emisiones denominadas en Dólares y pagaderas en Lempiras o en Dólares.

Nota 3 – Se excluyen operaciones de reperfilamiento de vencimientos diferentes al año 2015 colocadas con la Emisión GDH-P.



GOBIERNO DE LA  
REPÚBLICA DE HONDURAS

SECRETARÍA DE FINANZAS

## 1. Bonos Gobierno de Honduras (Bonos GDH), L19,483.6 millones:

El Presupuesto General de Ingresos y Egresos de la República para el año 2015, aprobado mediante Decreto Legislativo No.140-2014 el 17 de diciembre de 2014 y publicado en Diario Oficial "La Gaceta" el 18 de diciembre de 2014, autorizó la emisión de títulos valores para deuda interna por un total de L19,483.6 millones, emisión que fue reglamentada mediante el Acuerdo Ejecutivo No.059-2015 del 28 de enero de 2015 y modificado por el Acuerdo Ejecutivo No.224-2015 del 15 de abril de 2015.

Al II Trimestre de 2015 se colocó en valores nominales un total de L5,014.7 millones, de los cuales L3,842.3 millones (77%) se colocó a través de Subastas Públicas Competitivas, L947.0 millones (19%) se colocó por Subastas Públicas no Competitivas y la diferencia de L225.4 millones (4%) con una operación de permuta de vencimientos del 2015.

## 2. Bonos Gobierno de Honduras Permuta (GDH-P), L23,000.0 millones:

El Artículo 48 del Decreto Legislativo No.140-2014, autoriza la gestión de pasivos, con el propósito de minimizar el riesgo y mejorar el perfil de la deuda. En el caso de las permutas de títulos con fecha de vencimiento en años posteriores al 2015, no afectan el techo presupuestario aprobado para la emisión de Bonos GDH (señalada en el numeral anterior), para lo cual se reglamentó la emisión Bonos GDH-P por L23,000.00 millones mediante los Acuerdos Ejecutivos No.059-2015 y No.224-2015; con el objetivo de mejorar el perfil de vencimientos de la cartera de deuda interna.

Con el fin de crear las condiciones adecuadas para atenuar el perfil de vencimientos, mejorar los indicadores de sostenibilidad de la deuda y buscar una actualización positiva a la perspectiva y/o calificación de riesgo crediticio del país, durante este trimestre se desarrollaron operaciones de permuta de la siguiente forma:

Bonos redimidos:

Tabla No.8

Código ISIN	Fecha de		Tasa		Valor Nominal
	Emisión	Vencimiento	Tipo	Nominal	
HNSEFI000811	24/02/2011	24/02/2016	Fija	11.00	1,695,490,000.00
HNSEFI000040	12/09/2011	12/09/2016	Fija	11.00	415,282,000.00
HNSEFI000823	24/02/2011	24/02/2018	Fija	12.25	95,000,000.00
HNSEFI000223	27/09/2011	27/09/2017	Fija	11.00	142,522,000.00
TOTAL					2,348,294,000.00

Bonos emitidos:

Tabla No.9

Código ISIN	Fecha de		Tasa		Valor Nominal
	Emisión	Vencimiento	Tipo	Nominal	
HNSEFI00191-4	12/03/2015	12/03/2022	Fija	10.75%	2,381,934,000.00
TOTAL					2,381,934,000.00



GOBIERNO DE LA  
REPÚBLICA DE HONDURAS

SECRETARÍA DE FINANZAS

Las permutas fueron negociadas según las condiciones del mercado en el momento de la operación.

### 3. Bonos GDH - Bonos Remanentes del año 2014, L762.8 millones:

En el mes de enero, previo a la aprobación del Plan de Financiamiento, se realizó negociación directa por el monto de USD29.8 millones de la emisión del año 2014, equivalente a L646.6 millones (TCR L21.697/USD) para refinanciar un vencimiento de letras, amparados en el Artículo 49 del Decreto Legislativo No.140-2014, que faculta a la SEFIN a realizar colocaciones de los saldos disponibles de las emisiones de bonos autorizados para el financiamiento del Ejercicio Fiscal 2014.

12

## EVALUACIÓN CON RESPECTO AL PLAN DE FINANCIAMIENTO 2015

El Plan de Financiamiento aprobado para el año 2015 pasó por un proceso de socialización con los inversionistas de valores gubernamentales, financieros, privados y casas de bolsa, realizando para dicho fin la presentación del plan en las instalaciones de la Asociación Hondureña de Instituciones Bancarias (AHIBA) el 4 de marzo de 2015.

### 1. Calendario de Subastas:

En lo que va del año 2015, se ha cumplido con la ejecución del Calendario realizando Subastas Públicas Competitivas y no Competitivas en las fechas programadas, a excepción de la subasta competitiva de mayo, en la cual se cambió la fecha de realización de 7-05-2015 al 11-05-2015, conservando la fecha de liquidación de (t+0) es decir la subasta se realizó y liquidó el mismo día. Este cambio se debió en vista de la gestión de firma del Acuerdo Ejecutivo No.224-2015, que modificó el Reglamento de emisión (Acuerdo Ejecutivo No.059-2015). Realizándose en total 3 subastas competitivas y 2 subastas no competitivas para este trimestre, según lo programado.

### 2. Metas de Colocación por Plazos:

Tabla No.10

Plazo de Colocación	Tipo de Tasa	Cupón	Moneda	Cifras en Millones de Lempiras		
				Meta al IVT2015	Monto Colocado al 1T2015	%
3 años	Fija	9.00%	Lempiras	2,583.0	181.0	8%
5 años	Fija	10.00%	Lempiras	7,000.0	1,900.1	29%
7 años	Fija	10.75%	Lempiras	4,200.0	2,046.3	43%
5 años	Fija	5.25%	Dólares	2,200.0	No ofertado <sup>2</sup>	0%
10 años	Variable	Inflación + 4.50%	Lempiras	3,500.6	887.3	26%
<b>Total</b>				<b>19,483.6</b>	<b>5,014.7</b>	<b>26%</b>

Nota 1: La colocación de los Bonos/Letras Gobierno de Honduras del año 2014 (remanentes del 2014) no forma parte del Plan de Financiamiento de 2015 aprobado. Nota 2: No ofertado, SEFIN se reserva el derecho de ofrecer el bono en Dólares, en caso de no utilizarse, podrá redistribuir el monto en otros instrumentos según la demanda.



GOBIERNO DE LA  
REPÚBLICA DE HONDURAS

SECRETARÍA DE FINANZAS

### 3. Cumplimiento de Metas específicas del Plan de Financiamiento 2015

Para medir el desempeño del Plan de Financiamiento diseñado (aprobado), el cual estableció metas específicas programadas a alcanzar para finales del 2015, se presentan a continuación el cumplimiento de éstas al II Trimestre de 2015.

**Tabla No.11**

Meta	Cumplimiento	Observación al II Trimestre 2015
<b>Ampliar la vida promedio de 3.25 a 3.50 años a final del año.</b>	No Disponible	Todavía no están disponibles los indicadores del 2T2015
<b>Concentración de emisiones en pocas series (5 códigos ISIN en el año)</b>	Sí	Se utilizaron únicamente 4 Códigos ISIN (a 3, 5, 7 y 10 años)
<b>Evitar pagos con bonos a proveedores</b>	Sí	No se realizó ningún pago con bonos a proveedores de bienes y servicios al Estado.
<b>Mantener Exposición al Riesgo de Tasa 80% fija, 20% variable</b>	Sí	El 82% de las nuevas colocaciones fue a tasa fija y la diferencia en tasa variable.
<b>Políticas para el Desarrollo del Mercado Primario y Secundario</b>	Sí	<ul style="list-style-type: none"> <li>-La subasta pública de valores se realizó con precios múltiples.</li> <li>-Se realizaron reuniones individuales con inversionistas financieros e institutos previsionales.</li> <li>-Los Códigos ISIN nacieron con fecha de emisión de 12-03-2015, 12-02-2015 y 12-11-2014</li> <li>-No se realizaron colocaciones directas.</li> </ul>



# ANEXOS



GOBIERNO DE LA  
REPÚBLICA DE HONDURAS

★ ★ ★ ★ ★  
SECRETARÍA DE FINANZAS

Deuda Externa del Gobierno Central al 30 de junio de 2015	
cifras en millones de US\$	
<b>Gran Total</b>	<b>5,495.68</b>
<b>MULTILATERAL</b>	<b>3,523.14</b>
BCIE	953.31
BID	1,503.81
IDA	920.68
OPEC/OFID	35.08
CFC	0.53
FIDA	74.72
N.D.F	35.01
<b>TENEDORES DE BONOS Y OBLIGACIONES</b>	<b>1,050.00</b>
Bonos Soberanos	1,000.00
FONDEN	50.00
<b>BILATERAL</b>	<b>618.62</b>
Francia	3.54
Venezuela	116.88
Kuwait	51.27
Italia	68.23
China (Taiwan)	159.97
India	21.63
Corea	29.03
España	149.05
Alemania	16.78
Suiza	2.24
<b>BANCOS COMERCIALES U OTRAS INSTIT. FINANCIERAS</b>	<b>302.43</b>
Bank of America USA	0.95
Deutsch-Südram Bank	0.08
American Expr. Intl	0.30
BNDES	9.72
CITIBANK, N.A.	18.94
Credit Suisse AG	100.00
ING BANK N.V	25.88
Land Bank of Taiwan	21.11
MEGA Bank	64.67
UniCredit Austria AG	60.78
<b>PROVEEDORES</b>	<b>1.48</b>
Laboratorios Bagó, S	1.48

Fuente: Sigade



GOBIERNO DE LA  
REPÚBLICA DE HONDURAS

SECRETARÍA DE FINANZAS



## Deuda Interna del Gobierno Central (al 30 de junio de 2015)

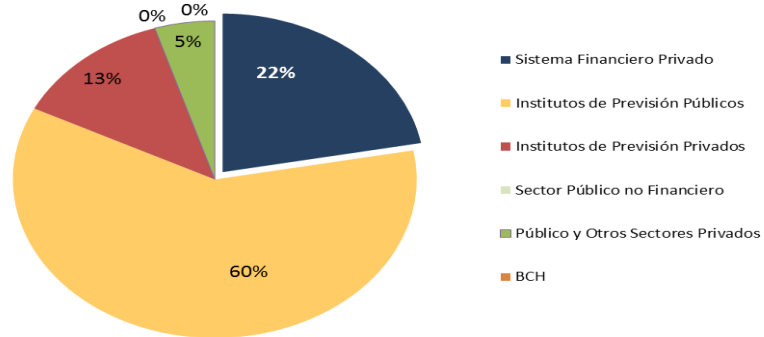
cifras en millones de lempiras	
B. GOBIERNO DE HONDURAS (GDH)	1,049.15
B.GOB. DE HONDURAS GDH2011	2,987.46
B.GOB. DE HONDURAS 2010	3,941.48
B./LET. GOB.HON.PERMUTAS(GDH-P)	2,381.93
BONO EL ZARZAL	85.11
BONOS CONADI A""	1.32
BONOS ESPECIALES CLASE A""	42.78
BONOS ESPECIALES DEUDA AGRARIA	120.92
BONOS GDH-PR 2011	3,468.55
BONOS GDHRO 2010	815.78
BONOS GDHRO2-2010	645.50
BONOS GDHRO3-2010	395.69
BONOS/LETRAS GOB DE HOND.(GDH)	9,020.25
BONOS/LETRAS GOB. DE HON.(GDH)	12,043.01
BONOS/LETRAS GOB DE HON(GDH)--	5,014.69
BONOS/LETRAS GOB.HOND(GDH):	20,551.03
B.PAGOS PERIO.FISCAL 2009-2010	145.51
B.PGOS.ESPEC.PERIODO FISC.2009	3,500.00
CUBRIR VARIAC,ESTAC.2009	2,691.43
DEUDA AGRARIA	85.19
DEUDA HISTORICA IHSS	31.21
ESTAB.FINANCIERA III	71.33
MELVA RUBY VASQUEZ	0.09
PTMO. EXIMBANK CHINA	251.91
<b>TOTAL</b>	<b>69,341.32</b>

Fuente:SIGADE



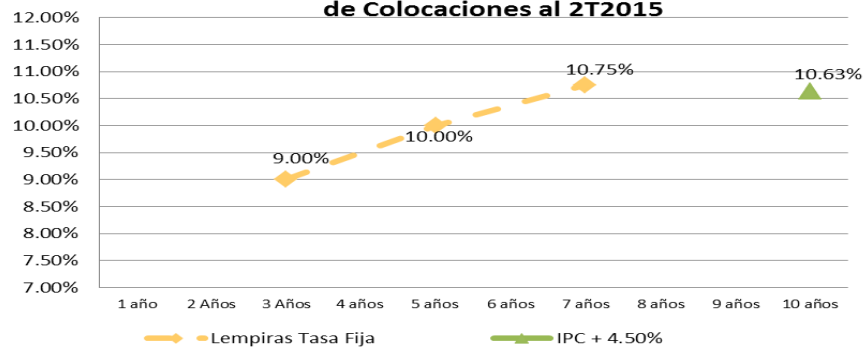
## ESTADÍSTICA DE COLOCACIÓN ACUMULADA AL II TRIMESTRE DE 2015

**Tendencia de Colocación por Tipo de Tenedor\***

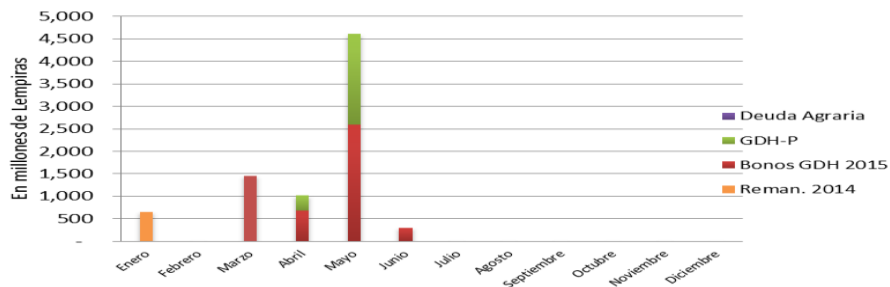


17

**Curva de Rendimientos Promedios Ponderados de Colocaciones al 2T2015**



**Valores Colocados según el tipo de Emisión al 2T2015**



GOBIERNO DE LA  
REPÚBLICA DE HONDURAS

SECRETARÍA DE FINANZAS

Este documento fue elaborado en el Departamento de Gestión y Riesgo de la Deuda Pública en el mes de Junio de 2015, las cifras fueron generadas del Sistema de Gestión y Análisis de la Deuda (SIGADE).



GOBIERNO DE LA  
REPÚBLICA DE HONDURAS

SECRETARÍA DE FINANZAS