



Dirección General de Instituciones Descentralizadas (DGID)

Informe de Recursos Humanos del Sector Público Descentralizado

Tercer Trimestre
2014



Dirección General de Instituciones Descentralizadas (DGID)

Informe de Recursos Humanos del Sector Público Descentralizado a Septiembre 2014

INTRODUCCIÓN

El Informe de Recursos Humanos del Sector Público Descentralizado (SPD) se realiza en cumplimiento de las atribuciones de la Dirección General de Instituciones Descentralizadas (DGID), establecidas en el artículo No.47 de la Ley Orgánica de Presupuesto (Decreto Legislativo No.83-2004).

El propósito fundamental de este documento es ofrecer estadísticas básicas relativas al Recurso Humano del Sector Público Descentralizado correspondientes al tercer trimestre del Ejercicio Fiscal 2014. En el mismo se detalla información relacionada con la cantidad de personal, salarios pagados, género, gastos por Servicios Personales y su relación con la Inversión, el Gasto Corriente y los Ingresos Totales.

El presente Informe ha sido elaborado por la DGID, sin embargo, la responsabilidad del insumo utilizado está a cargo de cada uno de los departamentos de Recursos Humanos y de Presupuesto de las 32 instituciones del Sector Público Descentralizado que brindaron la información:

Dirección General de Instituciones Descentralizadas (DGID)

Informe de Recursos Humanos del Sector Público Descentralizado a Septiembre 2014

1	BANADESA	BANCO NACIONAL DE DESARROLLO AGRÍCOLA
2	BANASUPRO	SUPLIDORA NACIONAL DE PRODUCTOS BÁSICOS
3	BANHPROVI	BANCO HONDUREÑO PARA LA PRODUCCIÓN Y LA VIVIENDA
4	BCH	BANCO CENTRAL DE HONDURAS
5	CDPC	COMISIÓN PARA LA DEFENSA Y LA PROMOCIÓN DE LA COMPETENCIA
6	CNBS	COMISIÓN NACIONAL DE BANCOS Y SEGUROS
7	CONAPID	COMISIÓN NACIONAL PRO-INSTALACIONES DEPORTIVAS Y MEJORAMIENTO DEL DEPORTE
8	CONSUCOOP	CONSEJO NACIONAL SUPERVISOR DE COOPERATIVAS
9	EDUCREDITO	INSTITUTO DE CRÉDITO EDUCATIVO
10	ENEE	EMPRESA NACIONAL DE ENERGÍA ELÉCTRICA
11	ENP	EMPRESA NACIONAL PORTUARIA
12	HONDUCOR	EMPRESA DE CORREOS DE HONDURAS
13	HONDUTEL	EMPRESA HONDUREÑA DE TELECOMUNICACIONES
14	IHAH	INSTITUTO HONDUREÑO DE ANTROPOLOGÍA E HISTORIA
15	IHMA	INSTITUTO HONDUREÑO DE MERCADEO AGRÍCOLA
16	IHNFA	INSTITUTO HONDUREÑO DE LA NIÑEZ Y LA FAMILIA
17	IHSS	INSTITUTO HONDUREÑO DE SEGURIDAD SOCIAL
18	IHT	INSTITUTO HONDUREÑO DE TURISMO
19	INA	INSTITUTO NACIONAL AGRARIO
20	INAM	INSTITUTO NACIONAL DE LA MUJER
21	INE	INSTITUTO NACIONAL DE ESTADÍSTICAS
22	INFOP	INSTITUTO NACIONAL DE FORMACIÓN PROFESIONAL
23	INJUPEMP	INSTITUTO NACIONAL DE JUBILACIONES Y PENSIONES DE LOS EMPLEADOS Y FUNCIONARIOS DEL PODER EJECUTIVO
24	INPREMA	INSTITUTO NACIONAL DE PREVISIÓN DEL MAGISTERIO
25	INPREUNAH	INSTITUTO DE PREVISIÓN SOCIAL DE LOS EMPLEADOS DE LA UNIVERSIDAD NACIONAL AUTÓNOMA DE HONDURAS
26	IPM	INSTITUTO DE PREVISIÓN MILITAR
27	PANI	PATRONATO NACIONAL DE LA INFANCIA
28	SANAA	SERVICIO AUTÓNOMO NACIONAL DE ACUEDUCTOS Y ALCANTARILLADOS
29	U-ESNACIFOR	UNIVERSIDAD DE CIENCIAS FORESTALES
30	UNA	UNIVERSIDAD NACIONAL DE AGRICULTURA
31	UNAH	UNIVERSIDAD NACIONAL AUTÓNOMA DE HONDURAS
32	UPNFM	UNIVERSIDAD PEDAGÓGICA NACIONAL FRANCISCO MORAZÁN

Nota: A la fecha de elaboración del presente Informe, el Instituto Hondureño de la Niñez y la Familia (IHNFA) se encuentra en proceso de liquidación en cumplimiento del Decreto Ejecutivo PCM-26-2014 publicado en el diario oficial La Gaceta el 6 de junio de 2014.

Las instituciones del Sector Público Descentralizado que incumplieron con la Ley (artículo No.132 del Decreto Legislativo 360-2013 mediante el cual se aprobaron las Disposiciones Generales del Presupuesto General de Ingresos y Egresos de la República y de las Instituciones Descentralizadas para el Ejercicio Fiscal 2014) al no enviar a la DGID la información sobre el recurso humano, son las siguientes:

1	CONDEPAH	CONFEDERACIÓN DEPORTIVA AUTÓNOMA DE HONDURAS
2	FNH	FERROCARRIL NACIONAL DE HONDURAS
3	IHADFA	INSTITUTO HONDUREÑO PARA LA PREVENCIÓN DEL ALCOHOLISMO, DROGADICCIÓN Y FARMACODEPENDENCIA

RECURSO HUMANO DEL SECTOR PÚBLICO DESCENTRALIZADO AL 30 DE SEPTIEMBRE DE 2014

Plazas del SPD

Al 30 de septiembre del 2014 el Sector Público Descentralizado reporta 34,936 plazas, de las cuales 27,386 (78.4%) son permanentes, 7,148 (20.5%) temporales y 402 (1.1%) corresponden a personal que labora en Proyectos.

De acuerdo a las instituciones consideradas en el presente Informe, la que mayor número de empleados tiene en el Sector Público Descentralizado es la Universidad Nacional Autónoma de Honduras (UNAH) con 7,537 empleados (5,354 permanentes y 2,183 por contrato).

Después de la UNAH, las instituciones con mayor número de empleados, superior a mil, son: IHSS (5,650), ENEE (4,835), HONDUTEL (3,290), SANAA (2,469), ENP (1,252), IHNFA (1,068), y el INA (1,027).

La institución con menor número de empleados en el Sector Público Descentralizado es la Comisión para la Defensa y la Promoción de la Competencia (CDPC) con 24 empleados.

A septiembre del 2013 el Sector Público Descentralizado reportó 36,356 plazas, y a septiembre del 2014 34,936 plazas, lo que representa una disminución de 1,420 plazas (4.0%). La variación refleja una disminución de 467 empleados permanentes, 36 por contrato y 917 en personal que labora en proyectos. Por el contrario, las principales instituciones que en el periodo comparado reportan aumento en el número total de empleados son: UNAH (611), UNA (52), UPNFM (51), BANASUPRO (36) y el BCH (16).

A diciembre del 2013 el Sector Público Descentralizado reportó 37,298 plazas. En comparación a las plazas existentes al 30 de septiembre de 2014 (34,936) se observa una disminución de 2,362 plazas: 840 empleados permanentes, 771 por contrato y 751 empleados de proyectos. Las principales reducciones de personal se han dado en las siguientes instituciones: IHSS (1,044), HONDUTEL (735), ENP (437), ENEE (255), IHNFA (75) e INJUPEMP (60).

A continuación se presenta el detalle y comparativo del número de empleados que laboran en el Sector Público Descentralizado:

Dirección General de Instituciones Descentralizadas (DGID)

Informe de Recursos Humanos del Sector Público Descentralizado a Septiembre 2014

**Número de Empleados del Sector Público Descentralizado
Septiembre 2014**

No.	Institución	Permanente	Contrato	Proyecto	Total	%
1	IHSS	4,652	896	102	5,650	16.2%
2	UNAH	5,354	2,183	0	7,537	21.6%
3	ENEE	2,972	1,863	0	4,835	13.8%
4	HONDUTEL	3,227	63	0	3,290	9.4%
5	SANAA	1,736	434	299	2,469	7.1%
6	ENP	757	495	0	1,252	3.6%
7	IHNFA	801	267	0	1,068	3.1%
8	INA	991	36	0	1,027	2.9%
9	INFOP	889	80	0	969	2.8%
10	BCH	950	25	0	975	2.8%
11	UPNFM	709	276	0	985	2.8%
12	BANADESA	695	74	0	769	2.2%
13	UNA	632	57	0	689	2.0%
14	HONDUCOR	473	1	0	474	1.4%
15	INJUEMP	318	54	0	372	1.1%
16	CNBS	369	4	0	373	1.1%
17	INPREMA	353	10	0	363	1.0%
18	BANASUPRO	184	103	0	287	0.8%
19	IPM	197	37	0	234	0.7%
20	PANI	176	2	0	178	0.5%
21	CONAPID	151	0	0	151	0.4%
22	U-ESNACIFOR	123	75	0	198	0.6%
23	IHAH	146	7	1	154	0.4%
24	INE	73	79	0	152	0.4%
25	BANHPROVI	128	2	0	130	0.4%
26	IHT	91	5	0	96	0.3%
27	IHMA	69	4	0	73	0.2%
28	INAM	49	1	0	50	0.1%
29	CONSUCOOP	25	12	0	37	0.1%
30	INPREUNAH	41	2	0	43	0.1%
31	EDUCREDITO	32	0	0	32	0.1%
32	CDPC	23	1	0	24	0.1%
Totales		27,386	7,148	402	34,936	100.0%
		78.4%	20.5%	1.2%	100.0%	

Dirección General de Instituciones Descentralizadas (DGID)

Informe de Recursos Humanos del Sector Público Descentralizado a Septiembre 2014

**Número de Empleados del Sector Público Descentralizado
Septiembre 2013 - Diciembre 2013 - Septiembre 2014**

No.	Institución	Septiembre 2013	Septiembre 2014	Variación	Diciembre 2013	Septiembre 2014	Variación
1	IHSS	6,015	5,650	-365	6,694	5,650	-1,044
2	UNAH	6,926	7,537	611	7,278	7,537	259
3	ENEE	5,004	4,835	-169	5,090	4,835	-255
4	HONDUTEL	4,076	3,290	-786	4,025	3,290	-735
5	SANAA	2,511	2,469	-42	2,493	2,469	-24
6	ENP	1,687	1,252	-435	1,689	1,252	-437
7	IHNFA	1,122	1,068	-54	1,143	1,068	-75
8	INA	1,108	1,027	-81	1,001	1,027	26
9	INFOP	998	969	-29	993	969	-24
10	BCH	959	975	16	966	975	9
11	UPNFM	934	985	51	1,005	985	-20
12	BANADESA	795	769	-26	781	769	-12
13	UNA	637	689	52	646	689	43
14	HONDUCOR	498	474	-24	492	474	-18
15	INJUPEMP	433	372	-61	432	372	-60
16	CNBS	380	373	-7	370	373	3
17	INPREMA	365	363	-2	365	363	-2
18	BANASUPRO	251	287	36	251	287	36
19	IPM	224	234	10	227	234	7
20	PANI	212	178	-34	212	178	-34
21	CONAPID	202	151	-51	160	151	-9
22	U-ESNACIFOR	197	198	1	199	198	-1
23	IHAH	195	154	-41	156	154	-2
24	INE	134	152	18	139	152	13
25	BANHPROVI	123	130	7	122	130	8
26	IHT	93	96	3	93	96	3
27	IHMA	74	73	-1	74	73	-1
28	INAM	52	50	-2	53	50	-3
29	CONSUCOOP	50	37	-13	49	37	-12
30	INPREUNAH	43	43	0	43	43	0
31	EDUCREDITO	34	32	-2	34	32	-2
32	CDPC	24	24	0	23	24	1
Totales		36,356	34,936	-1,420	37,298	34,936	-2,362

Dirección General de Instituciones Descentralizadas (DGID)

Informe de Recursos Humanos del Sector Público Descentralizado a Septiembre 2014

De las 34,936 plazas, que a septiembre del 2014 reporta el SPD, el 55% (19,239) corresponden al género masculino y el 45% (15,697) al género femenino. A continuación se presenta el detalle:

**Número de Empleados del SPD según Género
Septiembre 2014**

No	Institución	Masculino	%	Femenino	%	Total
1	IHSS	1,930	34%	3,720	66%	5,650
2	UNAH	3,939	52%	3,598	48%	7,537
3	ENEE	3,455	71%	1,380	29%	4,835
4	HONDUTEL	1,977	60%	1,313	40%	3,290
5	SANAA	1,977	80%	492	20%	2,469
6	ENP	868	69%	384	31%	1,252
7	IHNFA	361	34%	707	66%	1,068
8	INA	600	58%	427	42%	1,027
9	INFOP	584	60%	385	40%	969
10	BCH	556	57%	419	43%	975
11	UPNFM	449	46%	536	54%	985
12	BANADESA	393	51%	376	49%	769
13	UNA	414	60%	275	40%	689
14	HONDUCOR	235	50%	239	50%	474
15	INJUPEMP	152	41%	220	59%	372
16	CNBS	182	49%	191	51%	373
17	INPREMA	149	41%	214	59%	363
18	BANASUPRO	170	59%	117	41%	287
19	IPM	105	45%	129	55%	234
20	PANI	98	55%	80	45%	178
21	CONAPID	111	74%	40	26%	151
22	U-ESNACIFOR	144	73%	54	27%	198
23	IHAH	94	61%	60	39%	154
24	INE	77	51%	75	49%	152
25	BANHPROVI	65	50%	65	50%	130
26	IHT	35	36%	61	64%	96
27	IHMA	48	66%	25	34%	73
28	INAM	16	32%	34	68%	50
29	CONSUCOOP	9	24%	28	76%	37
30	INPREUNAH	16	37%	27	63%	43
31	EDUCREDITO	16	50%	16	50%	32
32	CDPC	14	58%	10	42%	24
Totales		19,239	55%	15,697	45%	34,936

Salarios Pagados en el SPD

Al cierre del tercer trimestre del 2014 se pagaron en concepto de salarios L.6,930.9 millones, lo que representa un incremento de L.88.5 millones (1.3%) con relación a lo pagado por este concepto a septiembre del año anterior (L.6,842.4 millones). Este incremento corresponde a los salarios pagados al personal permanente.

La ENEE es la institución pública del SPD, que al mes de septiembre 2014, ha pagado el mayor monto en concepto de salarios (L.1,443.0 millones), seguida del IHSS (L.1,280.3 millones) y la UNAH (L.1,267.4 millones).

Los principales incrementos en el monto total de los salarios pagados se reportan en las siguientes instituciones: UNAH (L.88.0 millones de incremento), ENEE (L.50.7 millones), BCH (L.47.5 millones), SANAA (L.31.5 millones), IHSS (L.16.3 millones) y el INFOP (L.11.3 millones).

Las principales disminuciones en el monto de los salarios pagados se registran en HONDUTEL (L.127.0 millones de disminución) y la ENP (L.30.5 millones).

Del total de los salarios pagados a septiembre 2014 (L.6,930.9 millones) el 57% se pagó a empleados del género masculino y el restante 43% a empleados del género femenino.

Planilla Mensual

El monto de la planilla mensual del mes de diciembre de 2013, de las instituciones que conforman el Sector Público Descentralizado, ascendía a L.905.9 millones, sin embargo, la planilla mensual correspondiente al mes de septiembre de 2014 es por un monto de L.759.2 millones, lo que representa una disminución de L.146.7 millones.

La planilla mensual más alta del Sector Público Descentralizado es la que corresponde a la ENEE con L.156.6 millones (planilla del mes de septiembre 2014) para el pago de 4,835 empleados.

Las principales disminuciones en el monto de la planilla mensual se refleja en las siguientes instituciones: ENEE (L.74.4 millones de reducción), UNAH (L.26.4 millones), ENP (L.16.6 millones), HONDUTEL (L.16.5 millones), SANAA (L.6.7 millones), IHSS (L.5.4 millones) y la CNBS (L.4.9 millones).

A continuación se presenta el detalle y comparativo de la planilla mensual de las instituciones que conforman el Sector Público Descentralizado así como el detalle y comparativo de los salarios pagados al mes de septiembre de 2014:

Dirección General de Instituciones Descentralizadas (DGID)

Informe de Recursos Humanos del Sector Público Descentralizado a Septiembre 2014

Salarios Pagados por el Sector Público Descentralizado
(Cifras en millones de Lempiras)

No.	Institución	A septiembre/2013		A septiembre/2014		Variación	
						Absoluta	Relativa
1	IHSS	1,264.0	18.5%	1,280.3	18.5%	16.3	1.3%
2	UNAH	1,179.4	17.2%	1,267.4	18.3%	88.0	7.5%
3	ENEE	1,392.3	20.3%	1,443.0	20.8%	50.7	3.6%
4	HONDUTEL	753.7	11.0%	626.7	9.0%	-127.0	-16.9%
5	SANAA	362.5	5.3%	394.0	5.7%	31.5	8.7%
6	ENP	208.4	3.0%	177.9	2.6%	-30.5	-14.6%
7	IHNFA	123.3	1.8%	121.0	1.7%	-2.3	-1.9%
8	INA	153.2	2.2%	153.2	2.2%	0.0	0.0%
9	INFOP	201.6	2.9%	212.9	3.1%	11.3	5.6%
10	BCH	257.3	3.8%	304.8	4.4%	47.5	18.5%
11	UPNFM	202.6	3.0%	210.7	3.0%	8.1	4.0%
12	BANADESA	89.1	1.3%	90.7	1.3%	1.6	1.8%
13	UNA	83.7	1.2%	89.3	1.3%	5.6	6.7%
14	HONDUCOR	39.3	0.6%	40.4	0.6%	1.1	2.8%
15	INJUPEMP	83.5	1.2%	78.7	1.1%	-4.8	-5.7%
16	CNBS	102.0	1.5%	106.0	1.5%	4.0	3.9%
17	INPREMA	67.4	1.0%	68.2	1.0%	0.8	1.2%
18	BANASUPRO	31.1	0.5%	22.7	0.3%	-8.4	-27.0%
19	IPM	31.4	0.5%	34.0	0.5%	2.6	8.3%
20	PANI	40.3	0.6%	37.1	0.5%	-3.2	-7.9%
21	CONAPID	21.0	0.3%	20.2	0.3%	-0.8	-3.8%
22	U-ESNACIFOR	19.3	0.3%	20.7	0.3%	1.4	7.3%
23	IHAH	20.6	0.3%	19.3	0.3%	-1.3	-6.3%
24	INE	15.9	0.2%	18.2	0.3%	2.3	14.5%
25	BANHPROVI	40.0	0.6%	35.5	0.5%	-4.5	-11.3%
26	IHT	16.4	0.2%	16.7	0.2%	0.3	2.0%
27	IHMA	8.5	0.1%	8.4	0.1%	-0.1	-1.2%
28	INAM	8.1	0.1%	8.1	0.1%	0.0	0.0%
29	CONSUCOOP	5.5	0.1%	4.6	0.1%	-0.9	-16.4%
30	INPREUNAH	8.4	0.1%	7.6	0.1%	-0.8	-9.0%
31	EDUCREDITO	4.3	0.1%	4.1	0.1%	-0.2	-4.7%
32	CDPC	8.3	0.1%	8.5	0.1%	0.2	2.0%
Totales		6,842.4	100.0%	6,930.9	100.0%	88.5	1.3%

Nota: El monto de los salarios que reporta a la ENEE están sujetos a revisión.

Dirección General de Instituciones Descentralizadas (DGID)

Informe de Recursos Humanos del Sector Público Descentralizado a Septiembre 2014

PLANILLA MENSUAL: DICIEMBRE 2013 VRS SEPTIEMBRE 2014

(Salarios en millones de Lempiras)

No.	Institución	Diciembre /2013		Septiembre/ 2014		Variación	
						Absoluta	Porcentual
1	IHSS	145.7	16.1%	140.3	18.5%	-5.4	-3.7%
2	UNAH	164.6	18.2%	138.3	18.2%	-26.4	-16.0%
3	ENEE	231.0	25.5%	156.6	20.6%	-74.4	-32.2%
4	HONDUTEL	82.7	9.1%	66.2	8.7%	-16.5	-19.9%
5	SANAA	48.3	5.3%	41.6	5.5%	-6.7	-13.8%
6	ENP	41.4	4.6%	24.8	3.3%	-16.6	-40.1%
7	IHNFA	14.1	1.6%	12.4	1.6%	-1.6	-11.7%
8	INA	16.9	1.9%	17.5	2.3%	0.5	3.0%
9	INFOP	22.3	2.5%	23.5	3.1%	1.2	5.6%
10	BCH	28.9	3.2%	31.8	4.2%	2.9	9.8%
11	UPNFM	22.2	2.5%	23.5	3.1%	1.3	5.7%
12	BANADESA	9.7	1.1%	9.9	1.3%	0.2	2.3%
13	UNA	9.4	1.0%	10.3	1.4%	0.9	9.6%
14	HONDUCOR	4.4	0.5%	4.8	0.6%	0.4	9.9%
15	INJUPEMP	9.4	1.0%	8.9	1.2%	-0.5	-5.2%
16	CNBS	17.2	1.9%	12.2	1.6%	-4.9	-28.7%
17	INPREMA	7.3	0.8%	7.6	1.0%	0.3	3.6%
18	BANASUPRO	3.4	0.4%	2.4	0.3%	-1.0	-30.4%
19	IPM	3.7	0.4%	4.0	0.5%	0.3	8.5%
20	PANI	4.5	0.5%	3.7	0.5%	-0.8	-17.3%
21	CONAPID	2.4	0.3%	2.4	0.3%	-0.0	-0.4%
22	U-ESNACIFOR	2.3	0.3%	2.4	0.3%	0.1	5.7%
23	IHAH	2.2	0.2%	2.2	0.3%	0.0	0.3%
24	INE	1.6	0.2%	1.6	0.2%	-0.0	-1.2%
25	BANHPROVI	3.9	0.4%	4.0	0.5%	0.1	2.6%
26	IHT	1.8	0.2%	1.9	0.3%	0.1	3.8%
27	IHMA	1.0	0.1%	0.8	0.1%	-0.2	-19.2%
28	INAM	1.0	0.1%	1.0	0.1%	-0.1	-5.9%
29	CONSUCOOP	0.6	0.1%	0.6	0.1%	0.0	5.0%
30	INPREUNAH	0.8	0.1%	0.8	0.1%	-0.0	-1.7%
31	EDUCREDITO	0.4	0.0%	0.4	0.1%	-0.0	-2.7%
32	CDPC	0.9	0.1%	0.9	0.1%	0.0	2.2%
Totales		905.9	100.0%	759.2	100.0%	-146.7	-16.2%

Dirección General de Instituciones Descentralizadas (DGID)

Informe de Recursos Humanos del Sector Público Descentralizado a Septiembre 2014

El monto pagado, al 30 de septiembre de 2014 en concepto de salarios (L.6,930.9 millones) es mayor 4.5 veces al monto de la Inversión realizada por el SPD a esa misma fecha (L.1,251.4 millones). El Instituto de Previsión Militar es la única institución del Sector Público Descentralizado en la cual el monto de la inversión realizada (L.37.5 millones) es superior al monto de los salarios pagados (L.34.0 millones). En el caso de la ENEE, al 30 de septiembre de 2014 ha pagado L.1,443.0 millones en concepto de salarios y ha realizado inversiones por un monto de L.938.8 millones.

Los Gastos por Servicios Personales (pagos realizados en concepto de sueldos, aguinaldo, décimo cuarto mes, vacaciones, contribuciones patronales, horas extras, gastos de representación, asistencia social al personal y prestaciones laborales) a septiembre 2014 ascendieron a L.10,141.1 millones, menor en L.176.6 millones al monto ejecutado a septiembre 2013 (L.10,317.7 millones).

El monto de los Servicios Personales (L. 10,141.1 millones) representa el 14.0% de los Ingresos Totales del SPD (L.72,336.2 millones) y el 27.6% del Gasto Corriente (L.36,749.9 millones) del Sector Público Descentralizado.

Las instituciones del Sector Público Descentralizado que destinan el mayor porcentaje de su Gasto Corriente para el pago de Servicios Personales, principalmente para el pago de salarios, son: el Instituto de Crédito Educativo (88.7%), Universidad Nacional Autónoma de Honduras (87.4%), Instituto Nacional Agrario (86.9%), Empresa de Correos de Honduras (86.4%), Comisión Nacional Pro-instalaciones Deportivas y Mejoramiento del Deporte (86.3%), Universidad Pedagógica Nacional Francisco Morazán (84.3%), Instituto Hondureño de Antropología e Historia (85.3%) y el Instituto Hondureño de la Niñez y la Familia (82.1%).

A continuación se presenta el detalle, por Sector e institución, del número de empleados y el monto de los salarios pagados en el Sector Público Descentralizado al 30 de septiembre de 2013 y 2014.

CUADROS Y GRÁFICAS DEL RECURSO HUMANO POR SECTOR E INSTITUCIÓN

SECTOR PÚBLICO DESCENTRALIZADO

SECTOR PÚBLICO DESCENTRALIZADO (SPD)

PERSONAL Y SUELDOS PAGADOS


SEPTIEMBRE 2013 - SEPTIEMBRE 2014

(Salarios en millones de Lempiras)

Concepto	A Septiembre 2013		A Septiembre 2014		Variación Plazas		Variación Sueldos	
	Plazas	Sueldos	Plazas	Sueldos	Absoluta	Relativa	Absoluta	Relativa
Permanente	27,853	5,737.6	27,386	5,937.9	-467	-2%	200.3	3%
Contrato	7,184	983.1	7,148	953.0	-36	-1%	-30.2	-3%
Proyectos	1,319	121.7	402	40.1	-917	-70%	-81.6	-67%
Total	36,356	6,842.4	34,936	6,930.9	-1,420	-4%	88.5	1%


Fuente: SPD

Número Total de Empleados

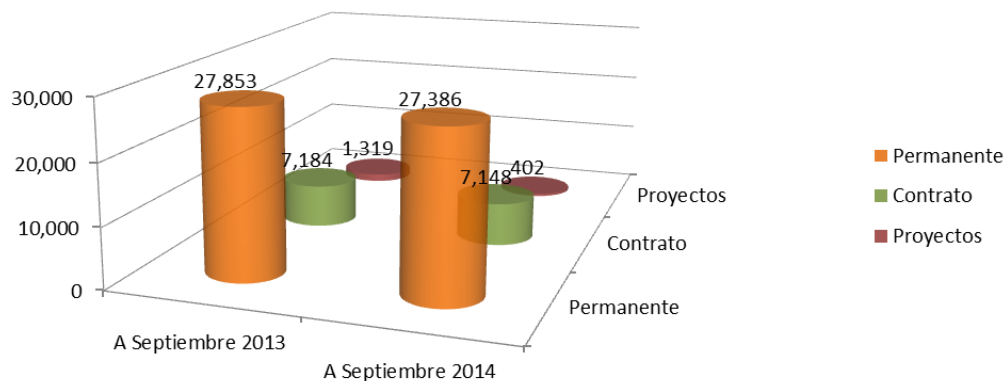


Total Salarios Pagados

(Cifras en millones de Lempiras)

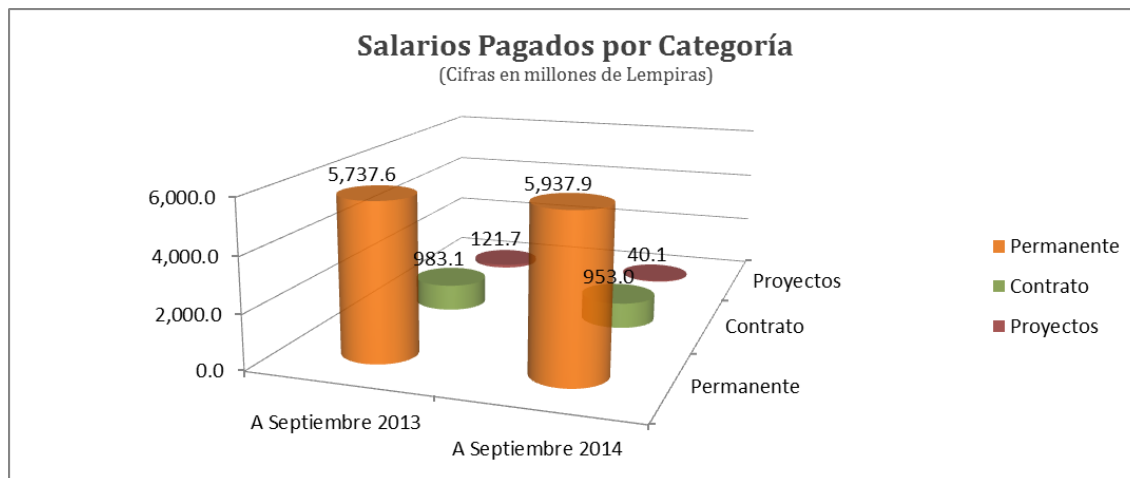


Número de Empleados por Categoría



Dirección General de Instituciones Descentralizadas (DGID)

Informe de Recursos Humanos del Sector Público Descentralizado a Septiembre 2014

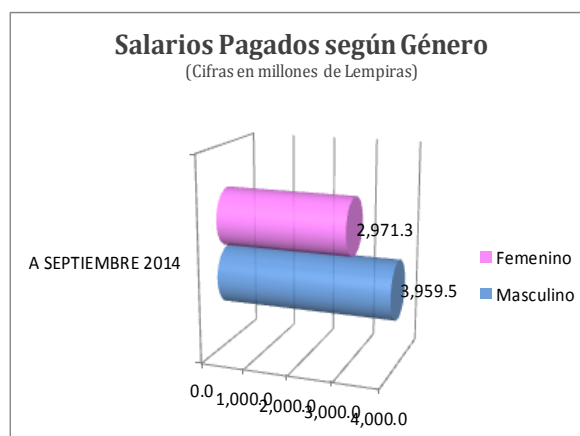
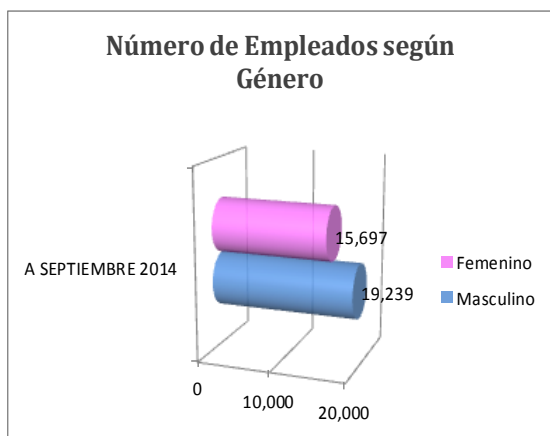


SECTOR PÚBLICO DESCENTRALIZADO (SPD)
PERSONAL Y SUELDOS PAGADOS
A SEPTIEMBRE 2014

(Salarios en millones de Lempiras)

Concepto	Género Masculino		Género Femenino		Total		% Masculino		% Femenino	
	Plazas	Sueldos	Plazas	Sueldos	Plazas	Sueldos	Plazas	Sueldos	Plazas	Sueldos
Permanente	14,844	3,330.0	12,543	2,607.8	27,386	5,937.9	54%	56%	46%	44%
Contrato	4,144	600.3	3,004	352.6	7,148	952.9	58%	63%	42%	37%
Proyectos	251	29.2	151	10.9	402	40.1	62%	73%	38%	27%
Total	19,239	3,959.5	15,697	2,971.3	34,936	6,930.8	55%	57%	45%	43%

Fuente: SPD



Dirección General de Instituciones Descentralizadas (DGID)
 Informe de Recursos Humanos del Sector Público Descentralizado a Septiembre 2014

SECTOR PÚBLICO DESCENTRALIZADO (SPD)
EJECUCIÓN PRESUPUESTARIA ACUMULADA
SEPTIEMBRE 2013 - SEPTIEMBRE 2014

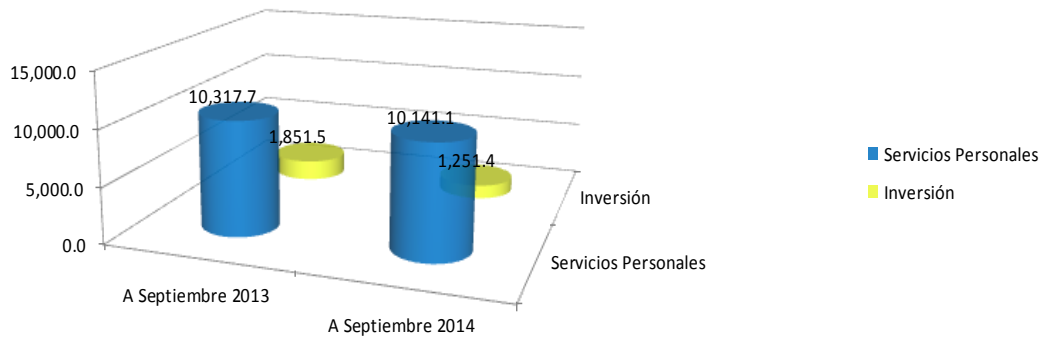
(Cifras en millones de Lempiras)

Periodo	Ingreso Total	Ingreso Corriente	Gasto total	Gasto Corriente	Servicios Personales	Inversión	Relación de los Servicios Personales vs	
							Ingresos Totales	Gasto Corriente
A sep./ 2013	50,721.7	39,661.0	50,506.7	36,203.3	10,317.7	1,851.5	20.3%	28.5%
A sep./ 2014	72,336.2	44,649.1	51,844.1	36,749.9	10,141.1	1,251.4	14.0%	27.6%

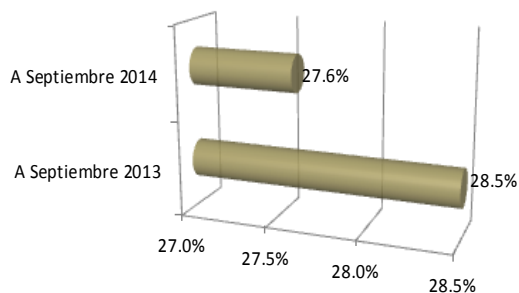
Fuente: SPD

Gastos por Servicios Personales en relación a la Inversión de la Institución

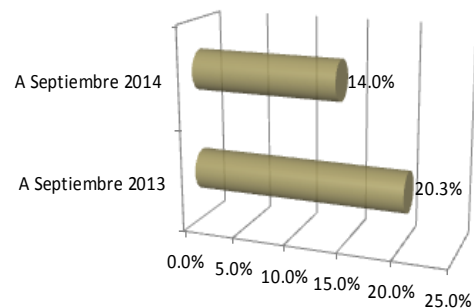
(Cifras en millones de Lempiras)



Servicios Personales como porcentaje del Gasto Corriente



Servicios Personales como porcentaje de los Ingresos Totales



INSTITUTO HONDUREÑO DE SEGURIDAD SOCIAL (IHSS)

INSTITUTO HONDUREÑO DE SEGURIDAD SOCIAL (IHSS)

PERSONAL Y SUELDOS PAGADOS


SEPTIEMBRE 2013 - SEPTIEMBRE 2014

(Salarios en millones de Lempiras)

Concepto	A Septiembre 2013		A Septiembre 2014		Variación Plazas		Variación Sueldos	
	Plazas	Sueldos	Plazas	Sueldos	Absoluta	Relativa	Absoluta	Relativa
Permanente	4,456	1,069.3	4,652	1,170.8	196	4%	101.5	9%
Contrato	967	145.5	896	87.8	-71	-7%	-57.7	-40%
Proyectos	592	49.2	102	21.8	-490	-83%	-27.4	-56%
Total	6,015	1,264.0	5,650	1,280.3	-365	-6%	16.3	1%


Fuente: IHSS

Número Total de Empleados

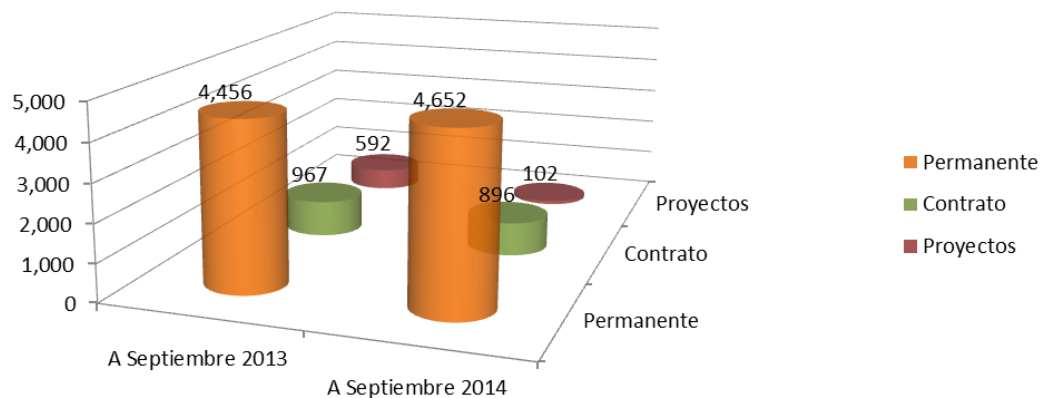


Total Salarios Pagados

(Cifras en millones de Lempiras)

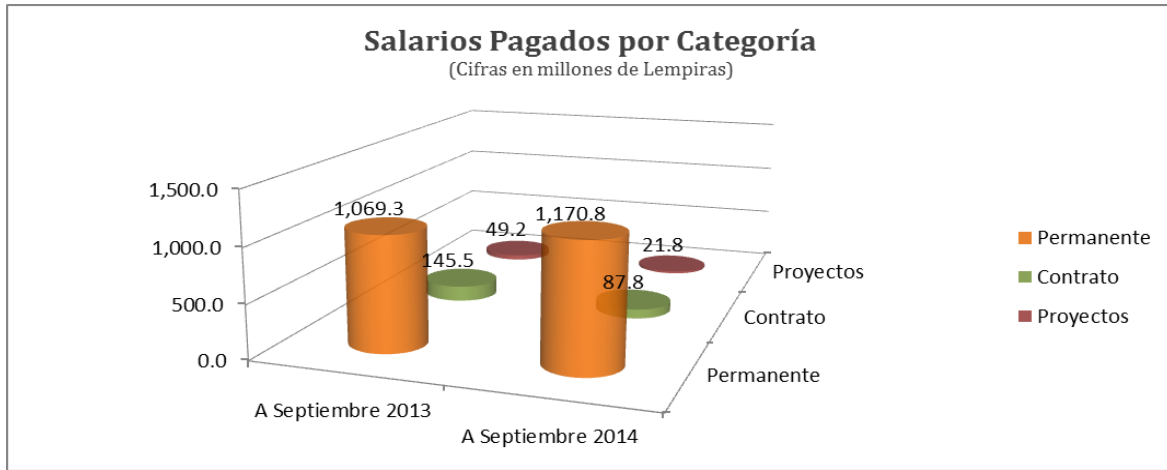


Número de Empleados por Categoría



Dirección General de Instituciones Descentralizadas (DGID)

Informe de Recursos Humanos del Sector Público Descentralizado a Septiembre 2014

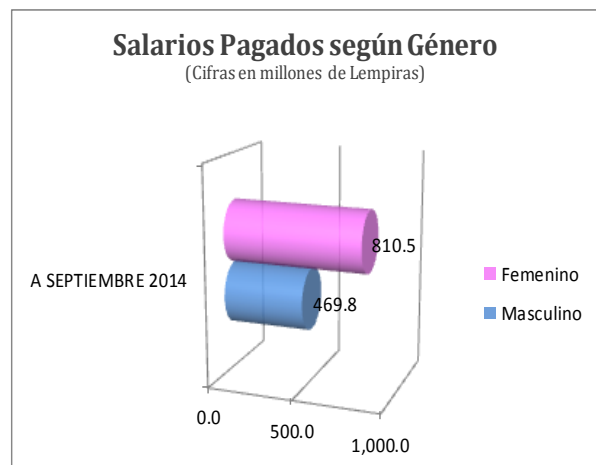
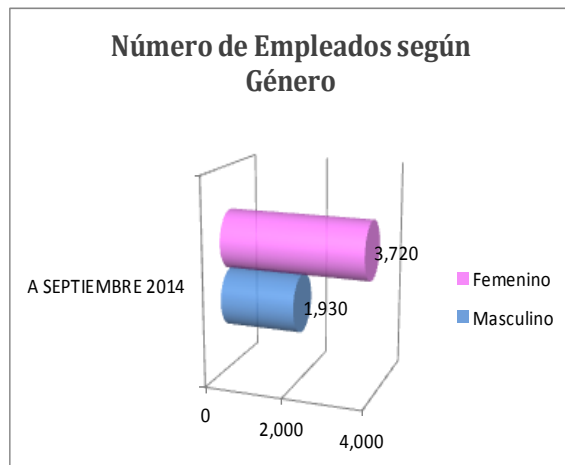


INSTITUTO HONDUREÑO DE SEGURIDAD SOCIAL (IHSS)
PERSONAL Y SUELDOS PAGADOS
A SEPTIEMBRE 2014

(Salarios en millones de Lempiras)

Concepto	Género Masculino		Género Femenino		Total		% Masculino		% Femenino	
	Plazas	Sueldos	Plazas	Sueldos	Plazas	Sueldos	Plazas	Sueldos	Plazas	Sueldos
Permanente	1,488	417.3	3,164	753.5	4,652	1,170.8	32%	36%	68%	64%
Contrato	415	37.0	481	50.7	896	87.8	46%	42%	54%	58%
Proyectos	27	15.5	75	6.3	102	21.8	26%	71%	74%	29%
Total	1,930	469.8	3,720	810.5	5,650	1,280.3	34%	37%	66%	63%

Fuente: IHSS



Dirección General de Instituciones Descentralizadas (DGID)
Informe de Recursos Humanos del Sector Público Descentralizado a Septiembre 2014

INSTITUTO HONDUREÑO DE SEGURIDAD SOCIAL (IHSS)
EJECUCIÓN PRESUPUESTARIA ACUMULADA
SEPTIEMBRE 2013 - SEPTIEMBRE 2014

(Cifras en millones de Lempiras)

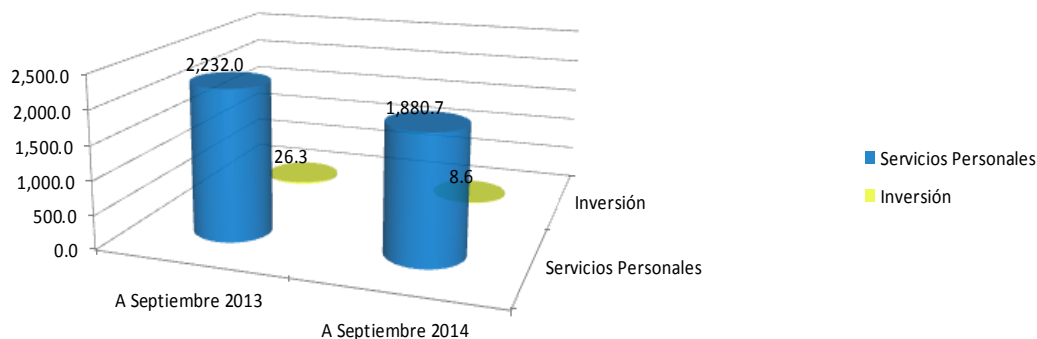
Periodo	Ingreso Total	Ingreso Corriente	Gasto total	Gasto Corriente	Servicios Personales	Inversión	Relación de los Servicios Personales vs	
							Ingresos Totales	Gasto Corriente
A sep./ 2013	3,268.9	3,262.7	4,679.5	3,761.1	2,232.0	26.3	68.3%	59.3%
A sep./ 2014	5,180.2	5,180.2	3,255.9	3,169.6	1,880.7	8.6	36.3%	59.3%

Fuente: IHSS

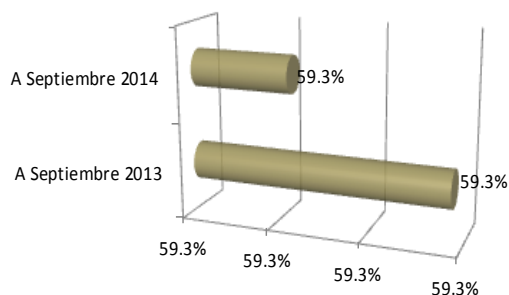
Nota del IHSS: Cifras presupuestarias sujetas a revisión.

Gastos por Servicios Personales en relación a la Inversión de la Institución

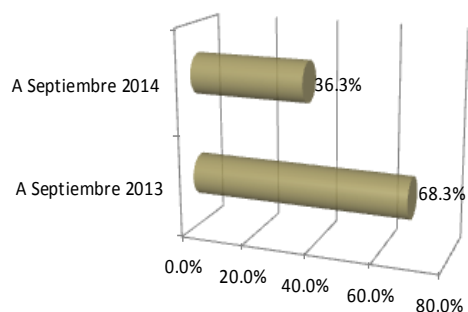
(Cifras en millones de Lempiras)



Servicios Personales como porcentaje del Gasto Corriente



Servicios Personales como porcentaje de los Ingresos Totales



Dirección General de Instituciones Descentralizadas (DGID)
 Informe de Recursos Humanos del Sector Público Descentralizado a Septiembre 2014

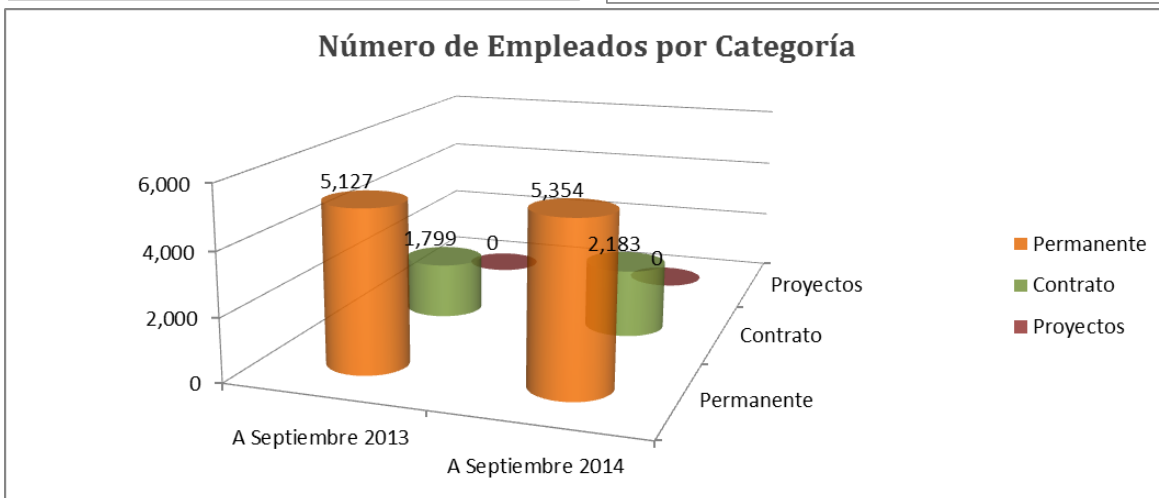
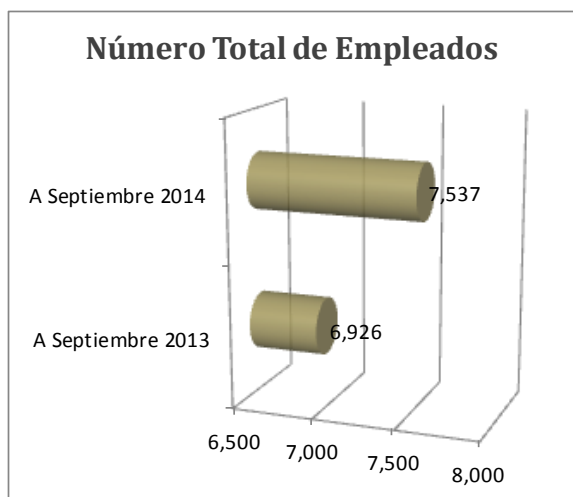
UNIVERSIDAD NACIONAL AUTÓNOMA DE HONDURAS (UNAH)

UNIVERSIDAD NACIONAL AUTÓNOMA DE HONDURAS (UNAH) PERSONAL Y SUELDOS PAGADOS SEPTIEMBRE 2013 - SEPTIEMBRE 2014

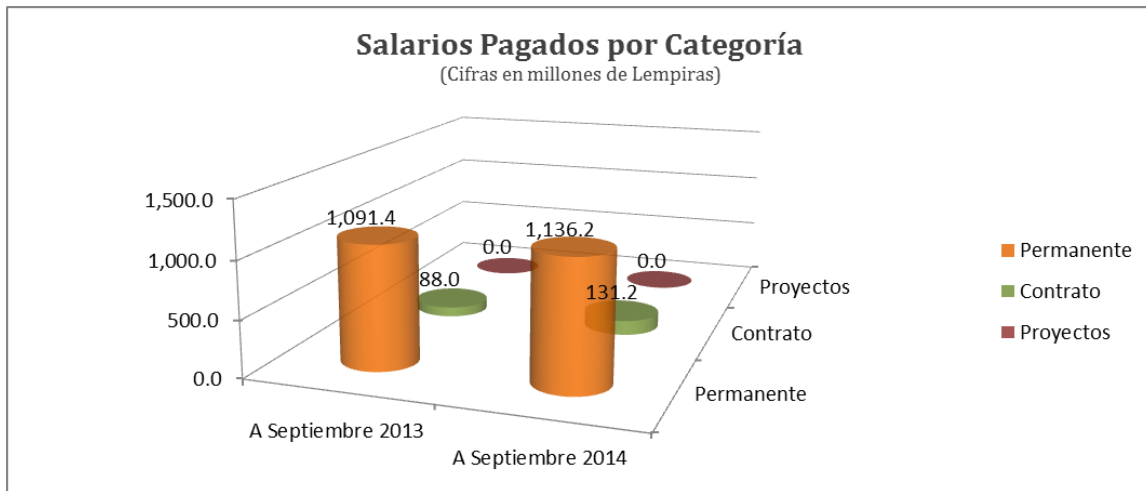
(Salarios en millones de Lempiras)

Concepto	A Septiembre 2013		A Septiembre 2014		Variación Plazas		Variación Sueldos	
	Plazas	Sueldos	Plazas	Sueldos	Absoluta	Relativa	Absoluta	Relativa
Permanente	5,127	1,091.4	5,354	1,136.2	227	4%	44.8	4%
Contrato	1,799	88.0	2,183	131.2	384	-	43.2	-
Proyectos	0	0.0	0	0.0	0	-	0.0	-
Total	6,926	1,179.4	7,537	1,267.4	611	9%	88.0	7%

Fuente: UNAH



Dirección General de Instituciones Descentralizadas (DGID)
Informe de Recursos Humanos del Sector Público Descentralizado a Septiembre 2014

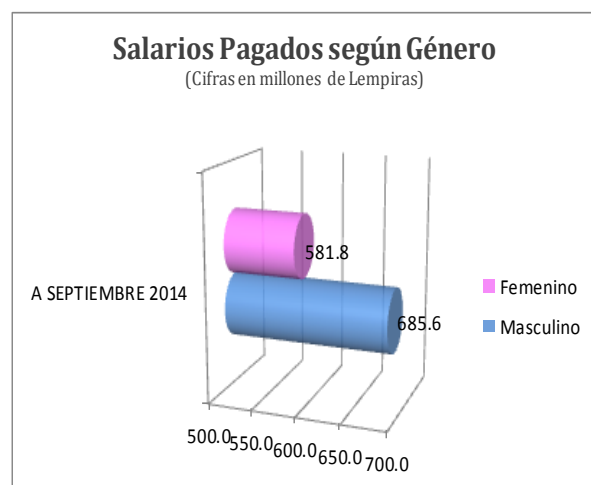
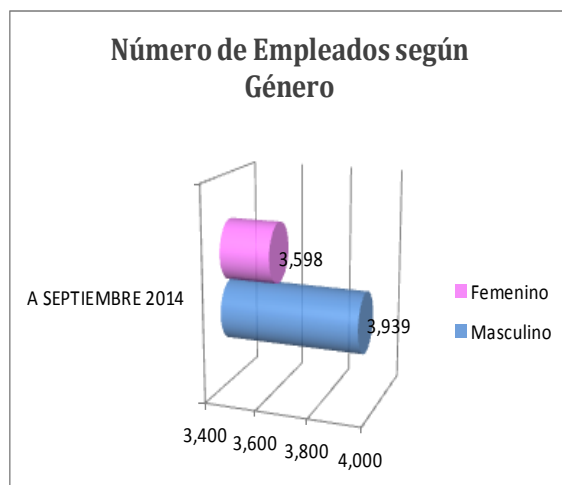


UNIVERSIDAD NACIONAL AUTÓNOMA DE HONDURAS (UNAH)
PERSONAL Y SUELDOS PAGADOS
A SEPTIEMBRE 2014

(Salarios en millones de Lempiras)

Concepto	Género Masculino		Género Femenino		Total		% Masculino		% Femenino	
	Plazas	Sueldos	Plazas	Sueldos	Plazas	Sueldos	Plazas	Sueldos	Plazas	Sueldos
Permanente	2,768	615.5	2,586	520.7	5,354	1,136.2	52%	54%	48%	46%
Contrato	1,171	70.1	1,012	61.1	2,183	131.2	54%	53%	46%	47%
Proyectos	0	0.0	0	0.0	0	0.0	-	-	-	-
Total	3,939	685.6	3,598	581.8	7,537	1,267.4	52%	54%	48%	46%

Fuente: UNAH



Dirección General de Instituciones Descentralizadas (DGID)
 Informe de Recursos Humanos del Sector Público Descentralizado a Septiembre 2014

UNIVERSIDAD NACIONAL AUTÓNOMA DE HONDURAS (UNAH)
EJECUCIÓN PRESUPUESTARIA ACUMULADA
SEPTIEMBRE 2013 - SEPTIEMBRE 2014

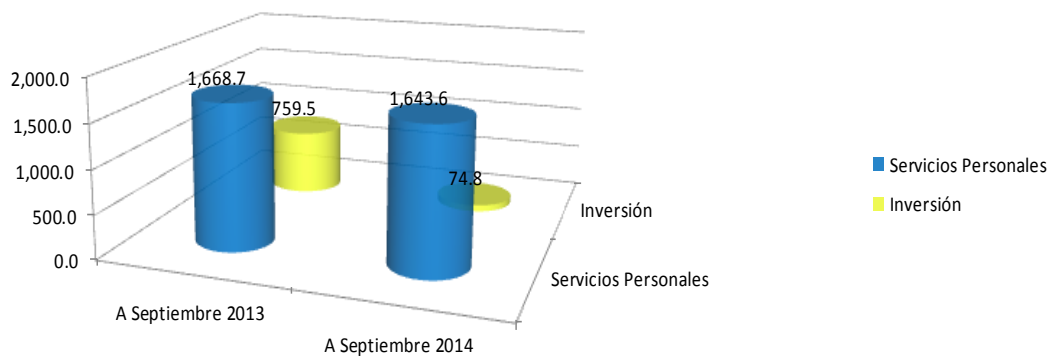
(Cifras en millones de Lempiras)

Periodo	Ingreso Total	Ingreso Corriente	Gasto total	Gasto Corriente	Servicios Personales	Inversión	Relación de los Servicios Personales vs	
							Ingresos Totales	Gasto Corriente
A sep./ 2013	2,195.2	2,195.2	2,710.3	2,397.5	1,668.7	759.5	76.0%	69.6%
A sep./ 2014	1,801.9	1,755.9	1,954.9	1,880.1	1,643.6	74.8	91.2%	87.4%

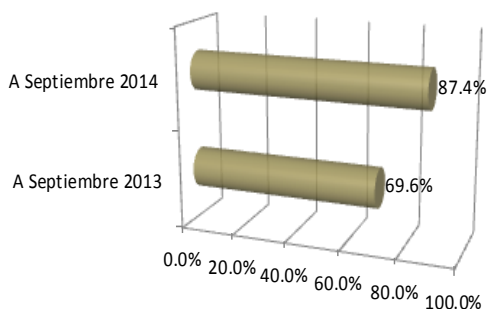
Fuente: UNAH

Gastos por Servicios Personales en relación a la Inversión de la Institución

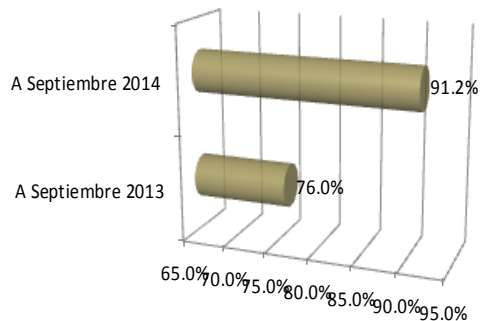
(Cifras en millones de Lempiras)



Servicios Personales como porcentaje del Gasto Corriente



Servicios Personales como porcentaje de los Ingresos Totales



Dirección General de Instituciones Descentralizadas (DGID)
 Informe de Recursos Humanos del Sector Público Descentralizado a Septiembre 2014

EMPRESA NACIONAL DE ENERGÍA ELÉCTRICA (ENEE)

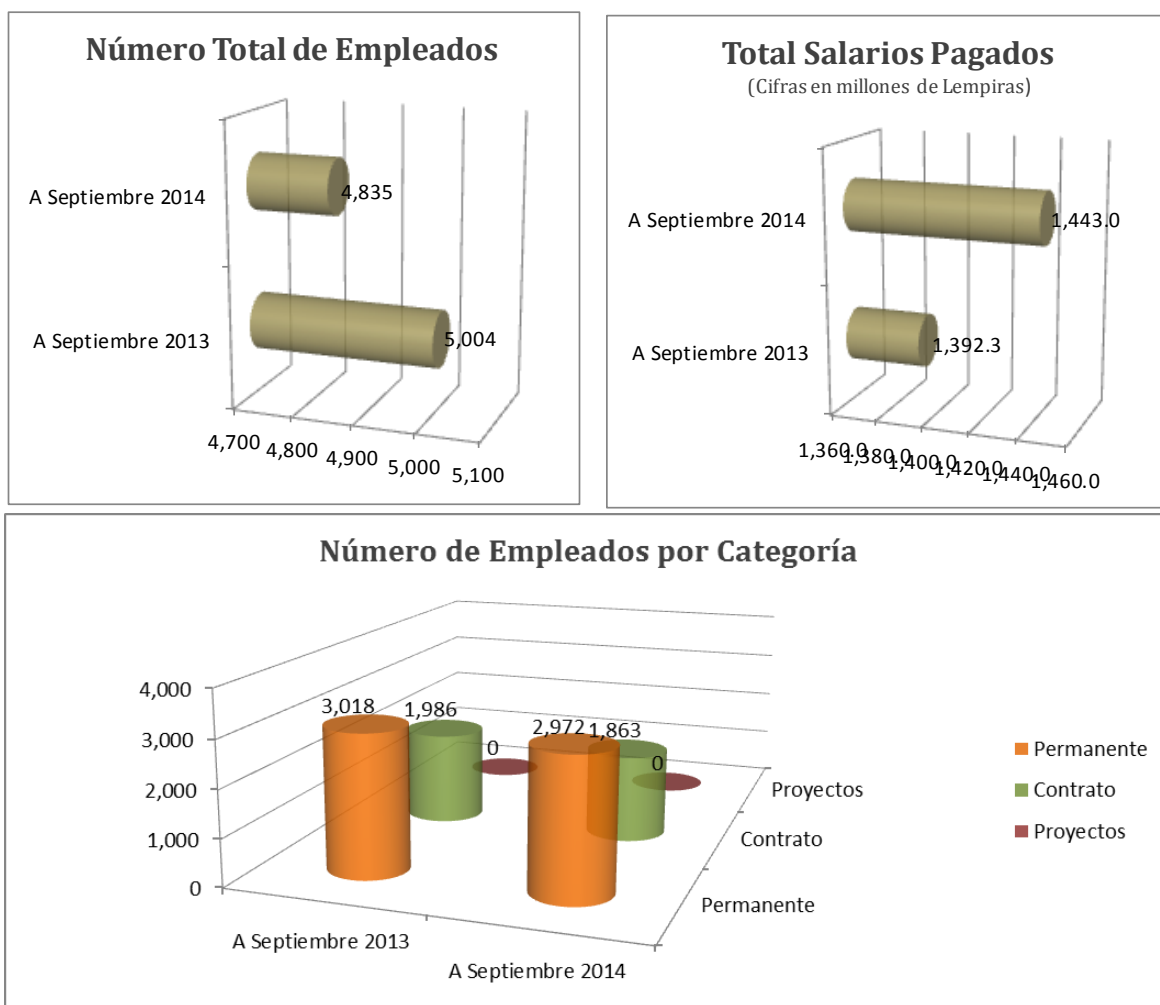
EMPRESA NACIONAL DE ENERGÍA ELÉCTRICA (ENEE) PERSONAL Y SUELDOS PAGADOS SEPTIEMBRE 2013 - SEPTIEMBRE 2014

(Salarios en millones de Lempiras)

Concepto	A Septiembre 2013		A Septiembre 2014		Variación Plazas		Variación Sueldos	
	Plazas	Sueldos	Plazas	Sueldos	Absoluta	Relativa	Absoluta	Relativa
Permanente	3,018	839.8	2,972	887.0	-46	-2%	47.2	6%
Contrato	1,986	552.5	1,863	556.0	-123	-6%	3.5	1%
Proyectos	0	0.0	0	0.0	0	-	0.0	-
Total	5,004	1,392.3	4,835	1,443.0	-169	-3%	50.7	4%

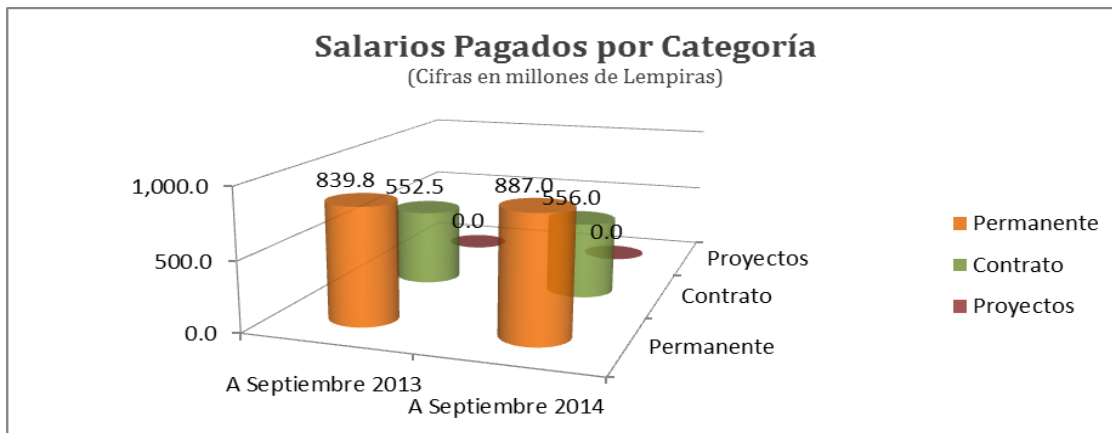
Fuente: ENEE

Nota: La ENEE solamente brindó el total de los salarios pagados. Los montos de los salarios del personal permanente y por contrato son proporcionales al número de las respectivas plazas.



Dirección General de Instituciones Descentralizadas (DGID)

Informe de Recursos Humanos del Sector Público Descentralizado a Septiembre 2014



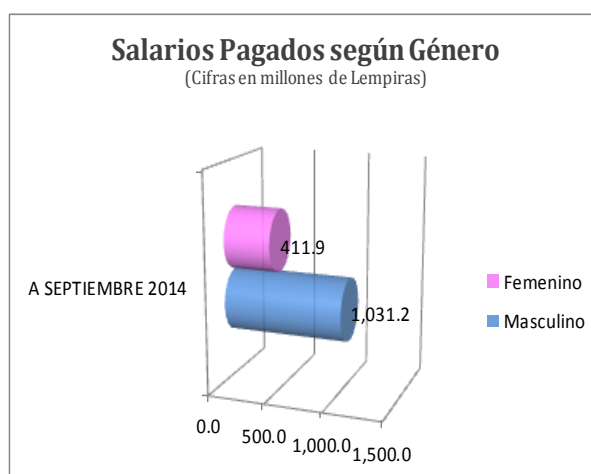
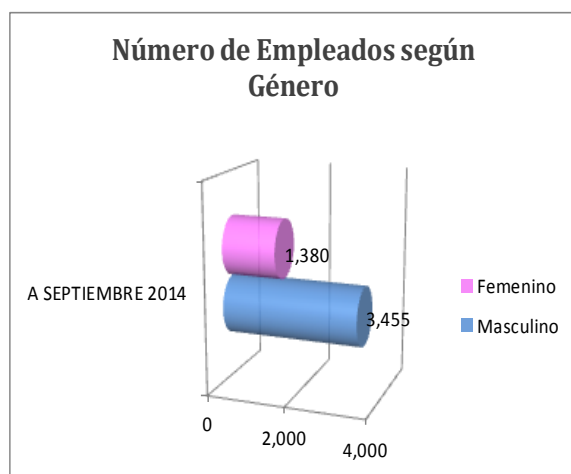
EMPRESA NACIONAL DE ENERGÍA ELÉCTRICA (ENEE)
PERSONAL Y SUELDOS PAGADOS
A SEPTIEMBRE 2014

(Salarios en millones de Lempiras)

Concepto	Género Masculino		Género Femenino		Total		% Masculino		% Femenino	
	Plazas	Sueldos	Plazas	Sueldos	Plazas	Sueldos	Plazas	Sueldos	Plazas	Sueldos
Permanente	2,170	647.5	802	239.5	2,972	887.0	73%	73%	27%	27%
Contrato	1,285	383.6	578	172.4	1,863	556.0	69%	69%	31%	31%
Proyectos	0	0.0	0	0.0	0	0.0	-	-	-	-
Total	3,455	1,031.2	1,380	411.9	4,835	1,443.0	71%	71%	29%	29%

Fuente: ENEE

Nota: La distribución de las plazas y sueldos según género se hizo considerando el promedio de años anteriores.



Dirección General de Instituciones Descentralizadas (DGID)
 Informe de Recursos Humanos del Sector Público Descentralizado a Septiembre 2014

EMPRESA NACIONAL DE ENERGÍA ELÉCTRICA (ENEE)
EJECUCIÓN PRESUPUESTARIA ACUMULADA
SEPTIEMBRE 2013 - SEPTIEMBRE 2014

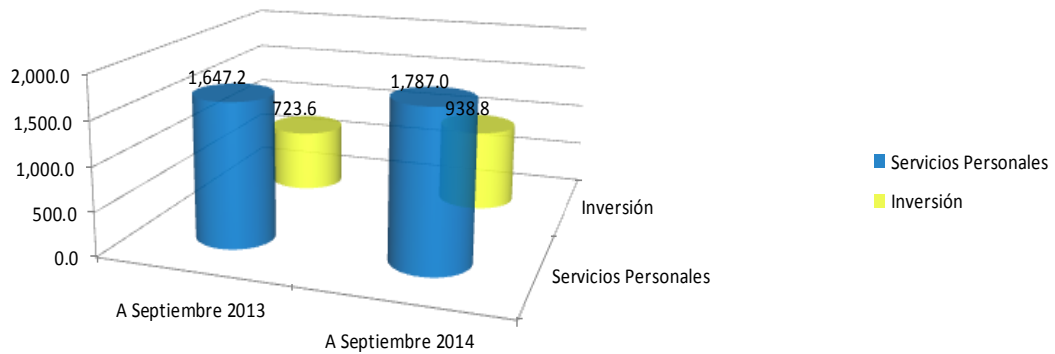
(Cifras en millones de Lempiras)

Periodo	Ingreso Total	Ingreso Corriente	Gasto total	Gasto Corriente	Servicios Personales	Inversión	Relación de los Servicios Personales vs	
							Ingresos Totales	Gasto Corriente
A sep./ 2013	16,277.9	14,383.4	16,277.9	15,554.0	1,647.2	723.6	10.1%	10.6%
A sep./ 2014	17,076.9	15,899.7	17,076.9	16,137.6	1,787.0	938.8	10.5%	11.1%

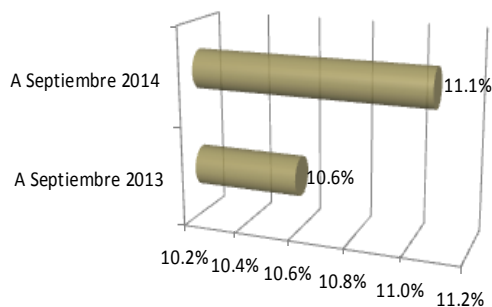
Fuente: ENEE

Gastos por Servicios Personales en relación a la Inversión de la Institución

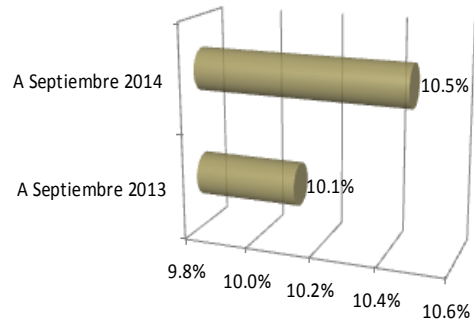
(Cifras en millones de Lempiras)



Servicios Personales como porcentaje del Gasto Corriente



Servicios Personales como porcentaje de los Ingresos Totales



Dirección General de Instituciones Descentralizadas (DGID)

Informe de Recursos Humanos del Sector Público Descentralizado a Septiembre 2014

EMPRESA HONDUREÑA DE TELECOMUNICACIONES (HONDUTEL)

EMPRESA HONDUREÑA DE TELECOMUNICACIONES (HONDUTEL)

PERSONAL Y SUELDOS PAGADOS


SEPTIEMBRE 2013 - SEPTIEMBRE 2014

(Salarios en millones de Lempiras)

Concepto	A Septiembre 2013		A Septiembre 2014		Variación Plazas		Variación Sueldos	
	Plazas	Sueldos	Plazas	Sueldos	Absoluta	Relativa	Absoluta	Relativa
Permanente	3,757	724.7	3,227	619.2	-530	-14%	-105.5	-15%
Contrato	27	0.6	63	7.5	36	133%	6.9	1150%
Proyectos	292	28.4	0	0.0	-292	-100%	-28.4	-100%
Total	4,076	753.7	3,290	626.7	-786	-19%	-127.0	-17%

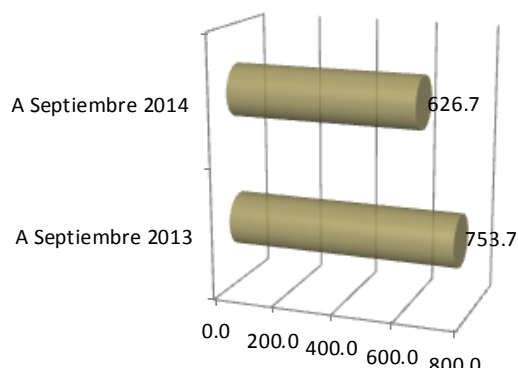
Fuente: HONDUTEL

Número Total de Empleados

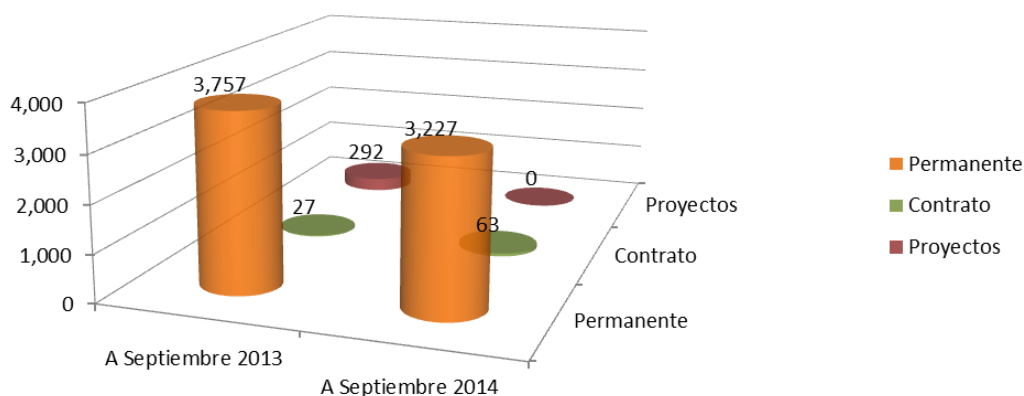


Total Salarios Pagados

(Cifras en millones de Lempiras)



Número de Empleados por Categoría

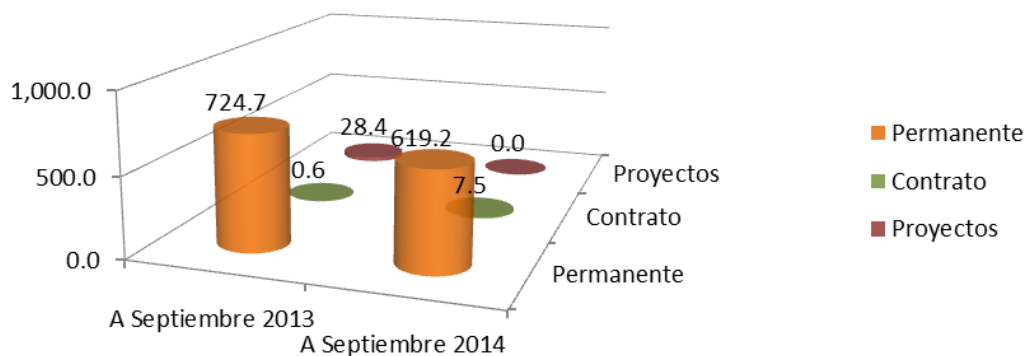


Dirección General de Instituciones Descentralizadas (DGID)

Informe de Recursos Humanos del Sector Público Descentralizado a Septiembre 2014

Salarios Pagados por Categoría

(Cifras en millones de Lempiras)



EMPRESA HONDUREÑA DE TELECOMUNICACIONES (HONDUTEL)

PERSONAL Y SUELDOS PAGADOS


A SEPTIEMBRE 2014

(Salarios en millones de Lempiras)

Concepto	Género Masculino		Género Femenino		Total		% Masculino		% Femenino	
	Plazas	Sueldos	Plazas	Sueldos	Plazas	Sueldos	Plazas	Sueldos	Plazas	Sueldos
Permanente	1,935	389.6	1,292	229.6	3,227	619.2	60%	63%	40%	37%
Contrato	42	4.4	21	3.1	63	7.5	67%	59%	33%	41%
Proyectos	0	0.0	0	0.0	0	0.0	0%	0%	0%	0%
Total	1,977	394.0	1,313	232.7	3,290	626.7	60%	63%	40%	37%

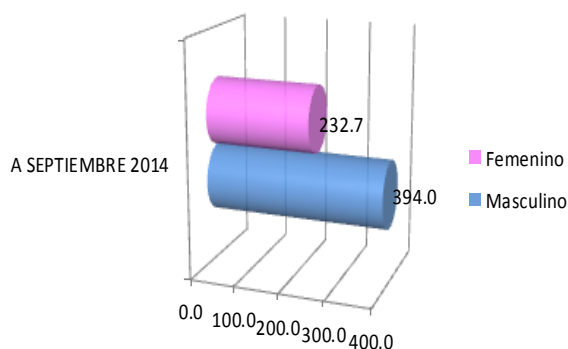
Fuente: HONDUTEL

Número de Empleados según Género



Salarios Pagados según Género

(Cifras en millones de Lempiras)



Dirección General de Instituciones Descentralizadas (DGID)

Informe de Recursos Humanos del Sector Público Descentralizado a Septiembre 2014

EMPRESA HONDUREÑA DE TELECOMUNICACIONES (HONDUTEL)
EJECUCIÓN PRESUPUESTARIA ACUMULADA
SEPTIEMBRE 2013 - SEPTIEMBRE 2014

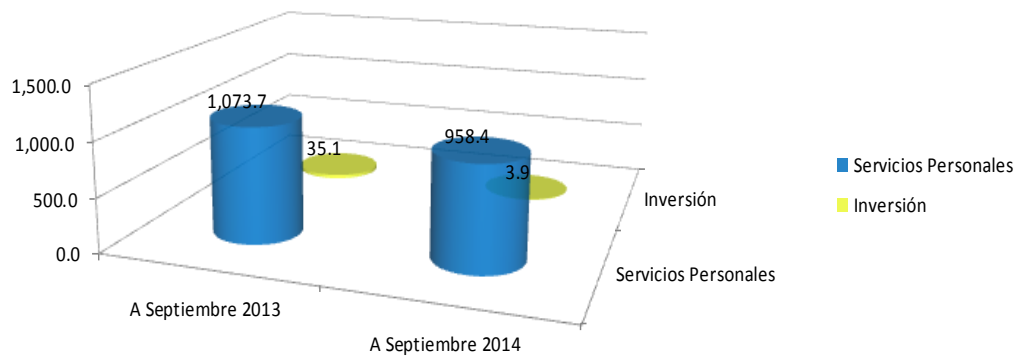
(Cifras en millones de Lempiras)

Periodo	Ingreso Total	Ingreso Corriente	Gasto total	Gasto Corriente	Servicios Personales	Inversión	Relación de los Servicios Personales vs	
							Ingresos Totales	Gasto Corriente
A sep./ 2013	1,748.0	1,517.1	1,748.0	1,617.5	1,073.7	35.1	61.4%	66.4%
A sep./ 2014	1,841.1	1,541.1	1,841.1	1,447.8	958.4	3.9	52.1%	66.2%

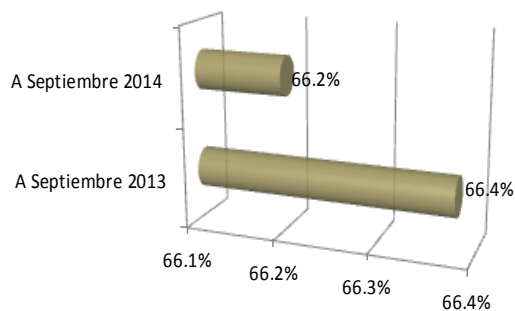
Fuente: HONDUTEL

Gastos por Servicios Personales en relación a la Inversión de la Institución

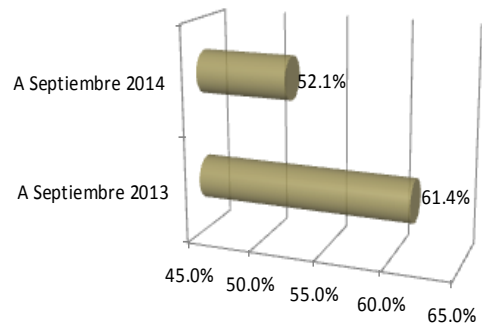
(Cifras en millones de Lempiras)



Servicios Personales como porcentaje del Gasto Corriente



Servicios Personales como porcentaje de los Ingresos Totales



Dirección General de Instituciones Descentralizadas (DGID)

Informe de Recursos Humanos del Sector Público Descentralizado a Septiembre 2014

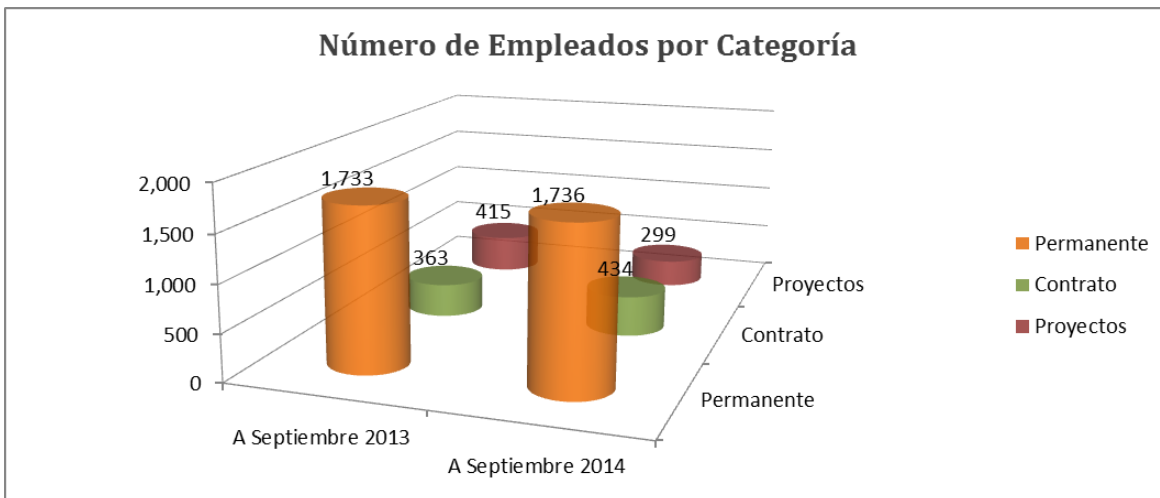
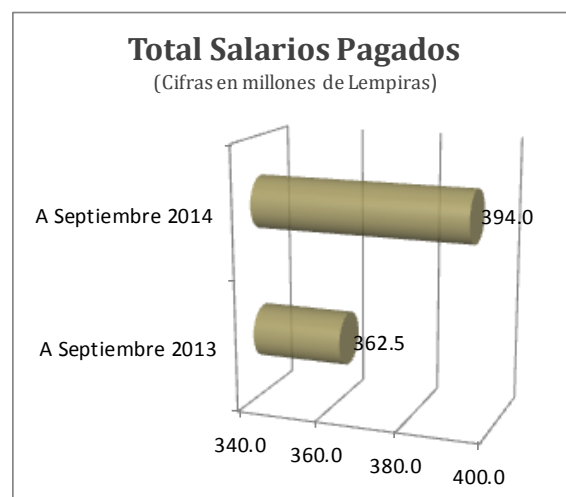
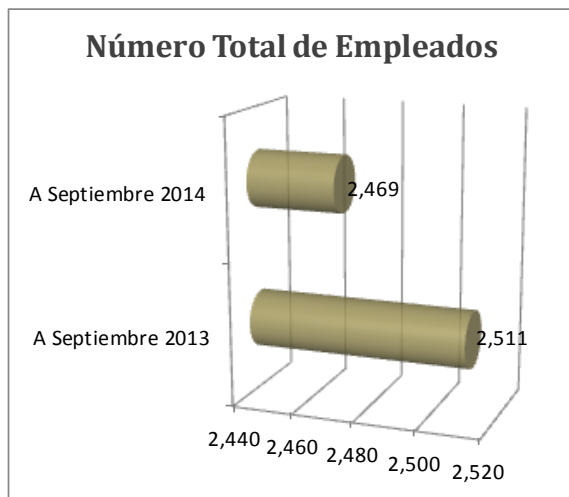
SERVICIO AUTÓNOMO NACIONAL DE ACUEDUCTOS Y ALCANTARILLADOS (SANAA)

SERVICIO AUTÓNOMO NACIONAL DE ACUEDUCTOS Y ALCANTARILLADOS (SANAA) PERSONAL Y SUELDOS PAGADOS SEPTIEMBRE 2013 - SEPTIEMBRE 2014

(Salarios en millones de Lempiras)

Concepto	A Septiembre 2013		A Septiembre 2014		Variación Plazas		Variación Sueldos	
	Plazas	Sueldos	Plazas	Sueldos	Absoluta	Relativa	Absoluta	Relativa
Permanente	1,733	290.2	1,736	333.7	3	0%	43.5	15%
Contrato	363	32.1	434	42.1	71	20%	10.0	31%
Proyectos	415	40.2	299	18.2	-116	-28%	-22.0	-55%
Total	2,511	362.5	2,469	394.0	-42	-2%	31.5	9%

Fuente: SANAA

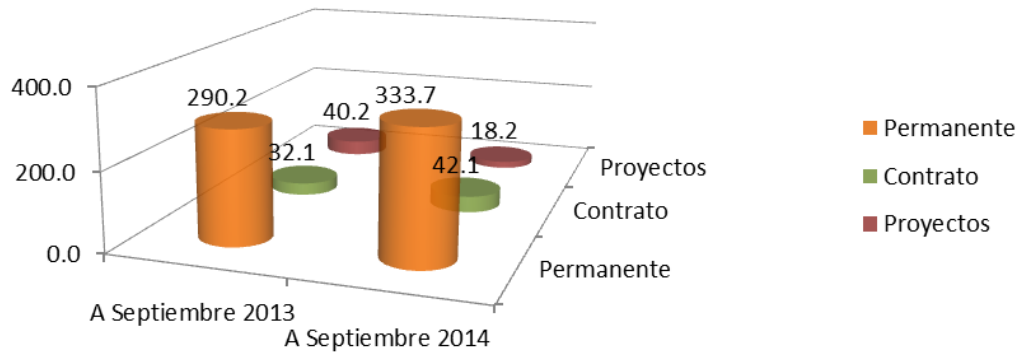


Dirección General de Instituciones Descentralizadas (DGID)

Informe de Recursos Humanos del Sector Público Descentralizado a Septiembre 2014

Salarios Pagados por Categoría

(Cifras en millones de Lempiras)



SERVICIO AUTÓNOMO NACIONAL DE ACUEDUCTOS Y ALCANTARILLADOS (SANAA)

PERSONAL Y SUELDOS PAGADOS


A SEPTIEMBRE 2014

(Salarios en millones de Lempiras)

Concepto	Género Masculino		Género Femenino		Total		% Masculino		% Femenino	
	Plazas	Sueldos	Plazas	Sueldos	Plazas	Sueldos	Plazas	Sueldos	Plazas	Sueldos
Permanente	1,459	280.5	277	53.2	1,736	333.7	84%	84%	16%	16%
Contrato	295	29.3	139	12.8	434	42.1	68%	70%	32%	30%
Proyectos	223	13.6	76	4.6	299	18.2	75%	75%	25%	25%
Total	1,977	323.4	492	70.6	2,469	394.0	80%	82%	20%	18%

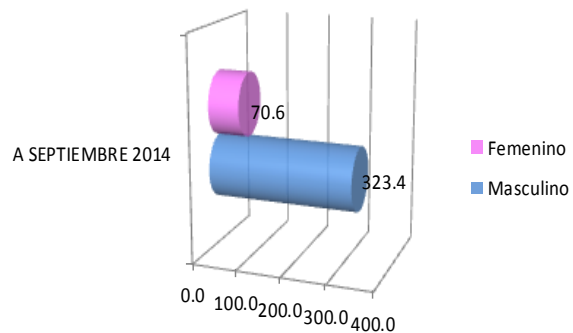
Fuente: SANAA

Número de Empleados según Género



Salarios Pagados según Género

(Cifras en millones de Lempiras)



Dirección General de Instituciones Descentralizadas (DGID)

Informe de Recursos Humanos del Sector Público Descentralizado a Septiembre 2014

SERVICIO AUTÓNOMO NACIONAL DE ACUEDUCTOS Y ALCANTARILLADOS (SANAA)

EJECUCIÓN PRESUPUESTARIA ACUMULADA

SEPTIEMBRE 2013 - SEPTIEMBRE 2014

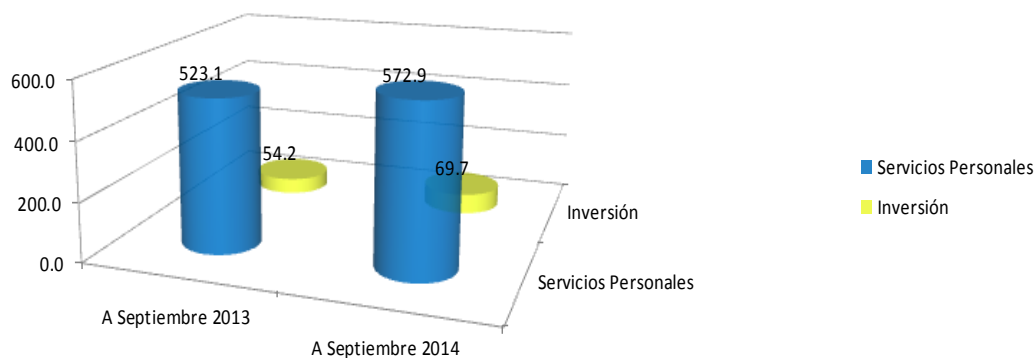
(Cifras en millones de Lempiras)

Periodo	Ingreso Total	Ingreso Corriente	Gasto total	Gasto Corriente	Servicios Personales	Inversión	Relación de los Servicios Personales vs	
							Ingresos Totales	Gasto Corriente
A sep. / 2013	767.4	647.9	771.6	652.1	523.1	54.2	68.2%	80.2%
A sep. / 2014	786.2	660.7	850.9	725.4	572.9	69.7	72.9%	79.0%

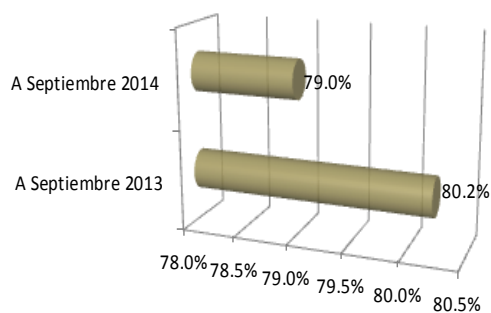
Fuente: SANAA

Gastos por Servicios Personales en relación a la Inversión de la Institución

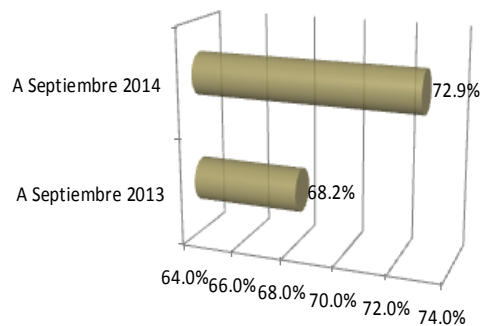
(Cifras en millones de Lempiras)



Servicios Personales como porcentaje del Gasto Corriente



Servicios Personales como porcentaje de los Ingresos Totales



Dirección General de Instituciones Descentralizadas (DGID)
 Informe de Recursos Humanos del Sector Público Descentralizado a Septiembre 2014

EMPRESA NACIONAL PORTUARIA (ENP)

EMPRESA NACIONAL PORTUARIA (ENP)

PERSONAL Y SUELDOS PAGADOS

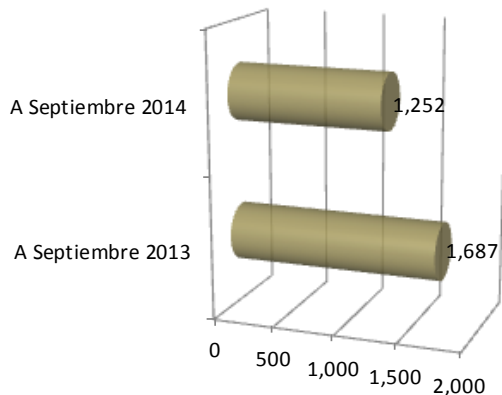
SEPTIEMBRE 2013 - SEPTIEMBRE 2014

(Salarios en millones de Lempiras)

Concepto	A Septiembre 2013		A Septiembre 2014		Variación Plazas		Variación Sueldos	
	Plazas	Sueldos	Plazas	Sueldos	Absoluta	Relativa	Absoluta	Relativa
Permanente	1,066	160.0	757	137.2	-309	-29%	-22.8	-14%
Contrato	621	48.4	495	40.7	-126	-20%	-7.7	-16%
Proyectos	0	0.0	0	0.0	0	-	0.0	-
Total	1,687	208.4	1,252	177.9	-435	-26%	-30.5	-15%


Fuente: ENP

Número Total de Empleados

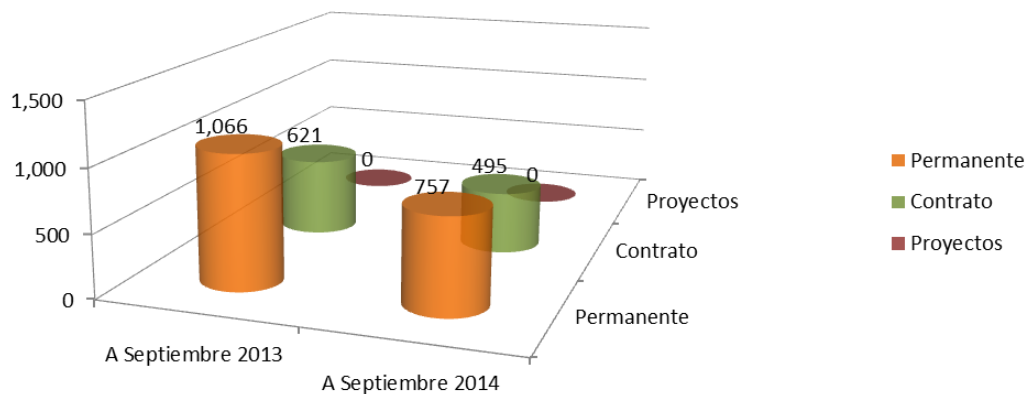


Total Salarios Pagados

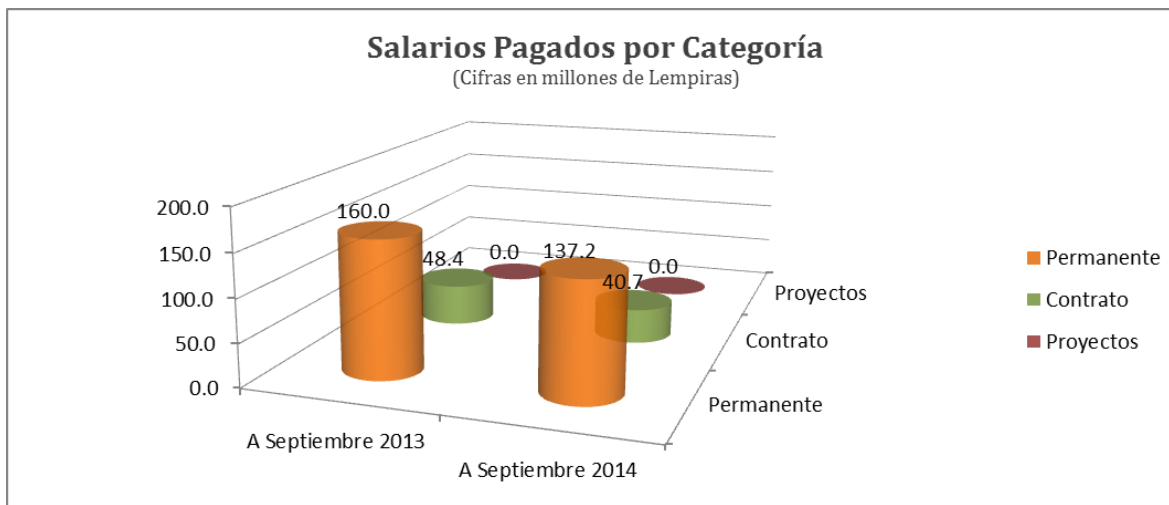
(Cifras en millones de Lempiras)



Número de Empleados por Categoría



Dirección General de Instituciones Descentralizadas (DGID)
Informe de Recursos Humanos del Sector Público Descentralizado a Septiembre 2014

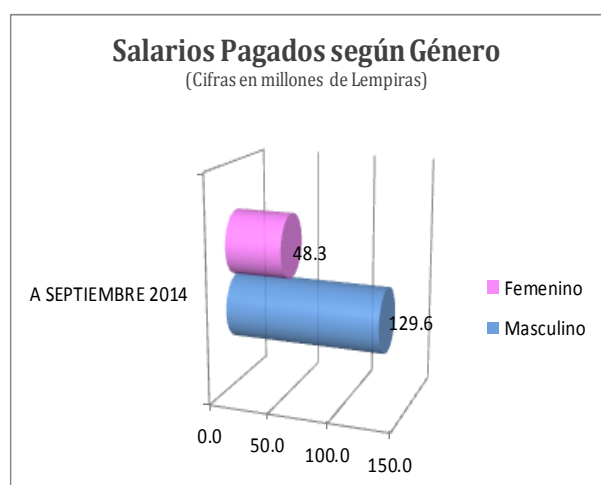
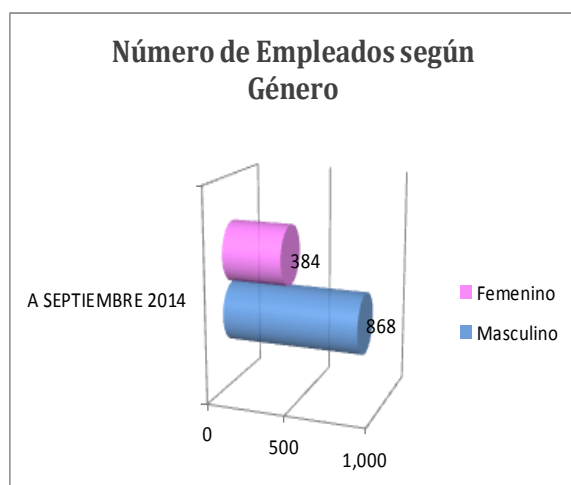


EMPRESA NACIONAL PORTUARIA (ENP)
PERSONAL Y SUELDOS PAGADOS
A SEPTIEMBRE 2014

(Salarios en millones de Lempiras)

Concepto	Género Masculino		Género Femenino		Total		% Masculino		% Femenino	
	Plazas	Sueldos	Plazas	Sueldos	Plazas	Sueldos	Plazas	Sueldos	Plazas	Sueldos
Permanente	556	102.6	201	34.6	757	137.2	73%	75%	27%	25%
Contrato	312	27.0	183	13.7	495	40.7	63%	66%	37%	34%
Proyectos	0	0.0	0	0.0	0	0.0	-	-	-	-
Total	868	129.6	384	48.3	1,252	177.9	69%	73%	31%	27%

Fuente: ENP



Dirección General de Instituciones Descentralizadas (DGID)

Informe de Recursos Humanos del Sector Público Descentralizado a Septiembre 2014

EMPRESA NACIONAL PORTUARIA (ENP)
EJECUCIÓN PRESUPUESTARIA ACUMULADA
SEPTIEMBRE 2013 - SEPTIEMBRE 2014

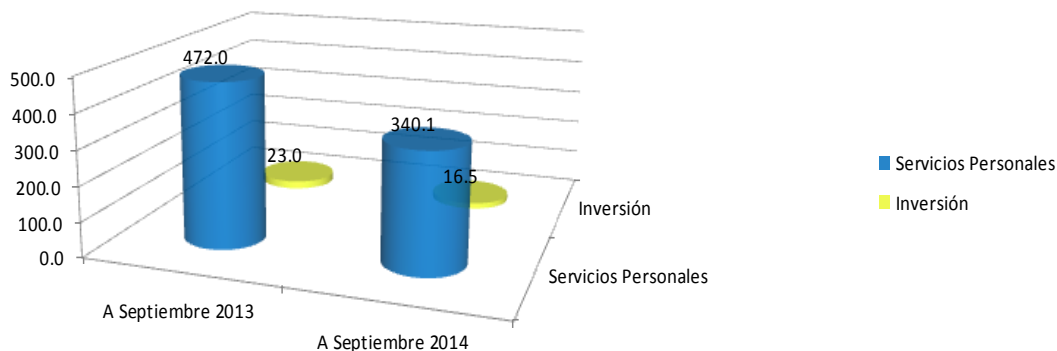
(Cifras en millones de Lempiras)

Periodo	Ingreso Total	Ingreso Corriente	Gasto total	Gasto Corriente	Servicios Personales	Inversión	Relación de los Servicios Personales vs	
							Ingresos Totales	Gasto Corriente
A sep. /2013	1,346.8	1,168.3	1,346.8	1,054.2	472.0	23.0	35.0%	44.8%
A sep. / 2014	1,023.0	816.7	1,023.0	793.5	340.1	16.5	33.2%	42.9%

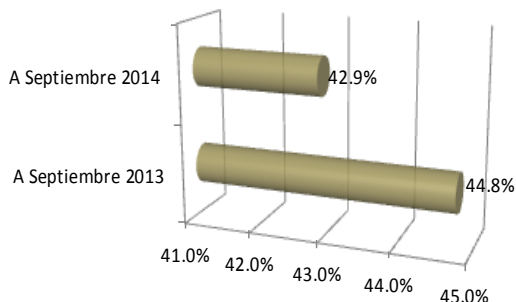
Fuente: ENP

Gastos por Servicios Personales en relación a la Inversión de la Institución

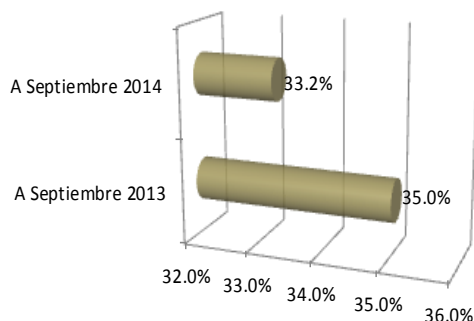
(Cifras en millones de Lempiras)



Servicios Personales como porcentaje del Gasto Corriente



Servicios Personales como porcentaje de los Ingresos Totales



Dirección General de Instituciones Descentralizadas (DGID)
 Informe de Recursos Humanos del Sector Público Descentralizado a Septiembre 2014

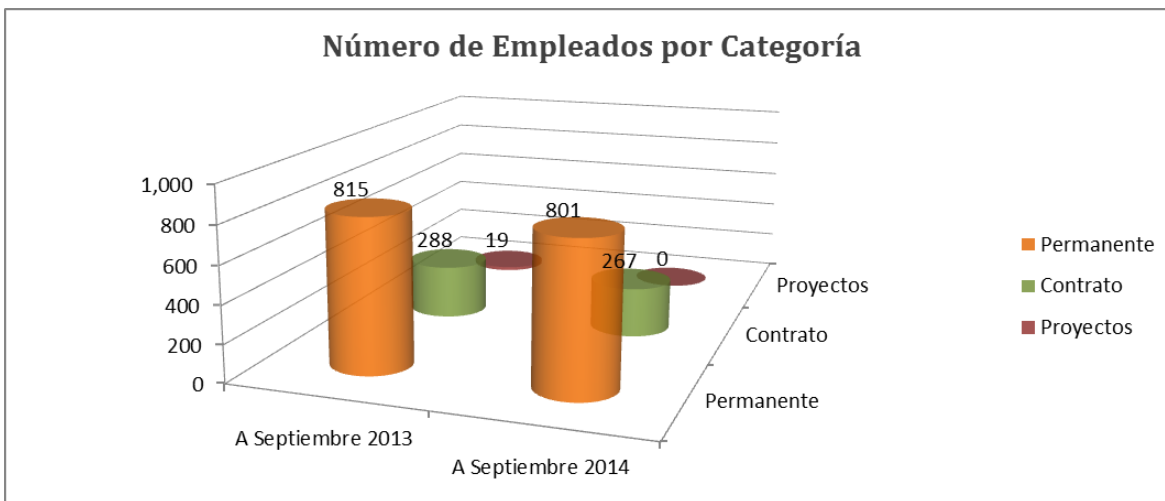
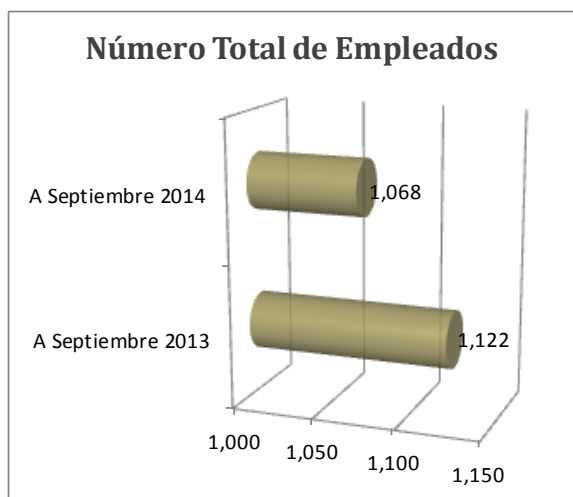
INSTITUTO HONDUREÑO DE LA NIÑEZ Y LA FAMILIA (IHNFA)

INSTITUTO HONDUREÑO DE LA NIÑEZ Y LA FAMILIA (IHNFA) PERSONAL Y SUELDOS PAGADOS SEPTIEMBRE 2013 - SEPTIEMBRE 2014

(Salarios en millones de Lempiras)

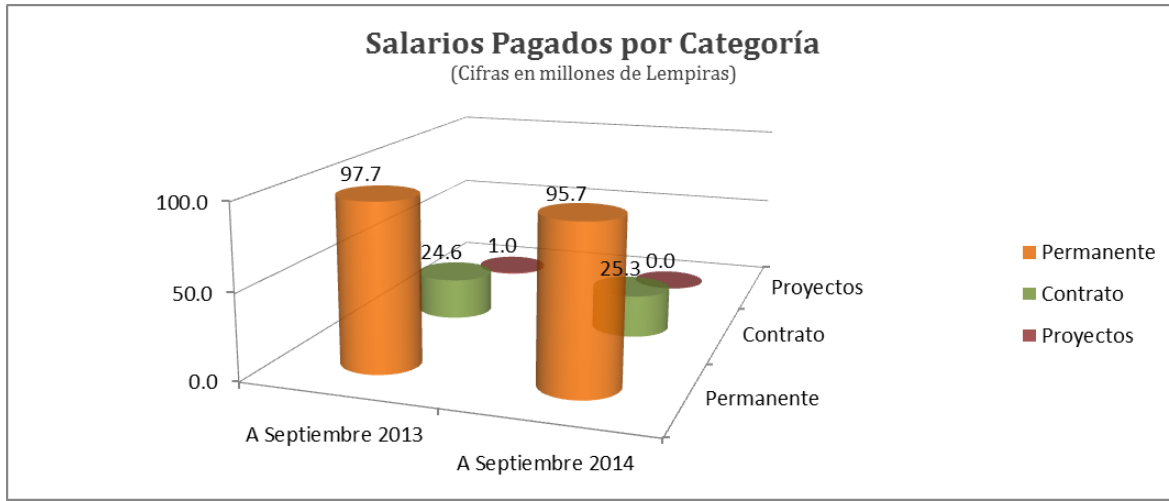
Concepto	A Septiembre 2013		A Septiembre 2014		Variación Plazas		Variación Sueldos	
	Plazas	Sueldos	Plazas	Sueldos	Absoluta	Relativa	Absoluta	Relativa
Permanente	815	97.7	801	95.7	-14	-2%	-2.0	-2%
Contrato	288	24.6	267	25.3	-21	-7%	0.7	3%
Proyectos	19	1.0	0	0.0	-19	-100%	-1.0	-100%
Total	1,122	123.3	1,068	121.0	-54	-5%	-2.3	-2%

Fuente: IHNFA



Dirección General de Instituciones Descentralizadas (DGID)

Informe de Recursos Humanos del Sector Público Descentralizado a Septiembre 2014

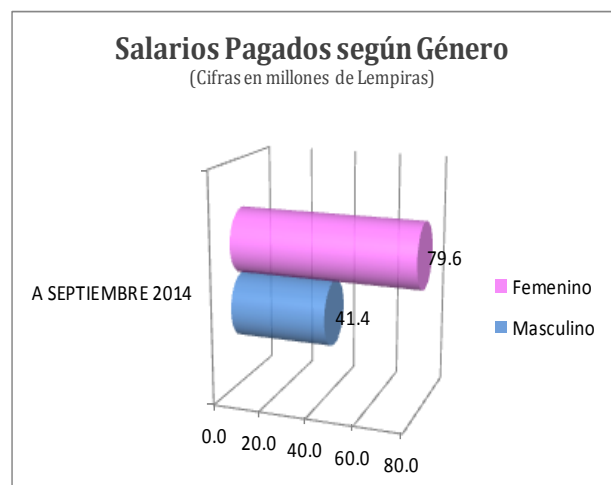
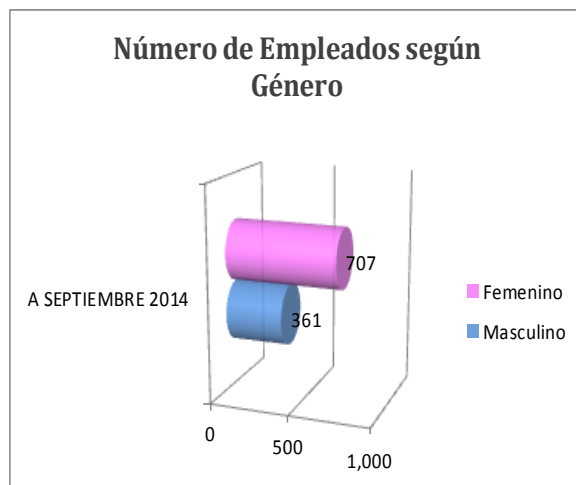


INSTITUTO HONDUREÑO DE LA NIÑEZ Y LA FAMILIA (IHNFA)
PERSONAL Y SUELDOS PAGADOS
A SEPTIEMBRE 2014

(Salarios en millones de Lempiras)

Concepto	Género Masculino		Género Femenino		Total		% Masculino		% Femenino	
	Plazas	Sueldos	Plazas	Sueldos	Plazas	Sueldos	Plazas	Sueldos	Plazas	Sueldos
Permanente	264	31.5	537	64.2	801	95.7	33%	33%	67%	67%
Contrato	97	9.9	170	15.4	267	25.3	36%	39%	64%	61%
Proyectos	0	0.0	0	0.0	0	0.0	0%	0%	0%	0%
Total	361	41.4	707	79.6	1,068	121.0	34%	34%	66%	66%

Fuente: IHNFA



Dirección General de Instituciones Descentralizadas (DGID)
 Informe de Recursos Humanos del Sector Público Descentralizado a Septiembre 2014

INSTITUTO HONDUREÑO DE LA NIÑEZ Y LA FAMILIA (IHNFA)
EJECUCIÓN PRESUPUESTARIA ACUMULADA
SEPTIEMBRE 2013 - SEPTIEMBRE 2014

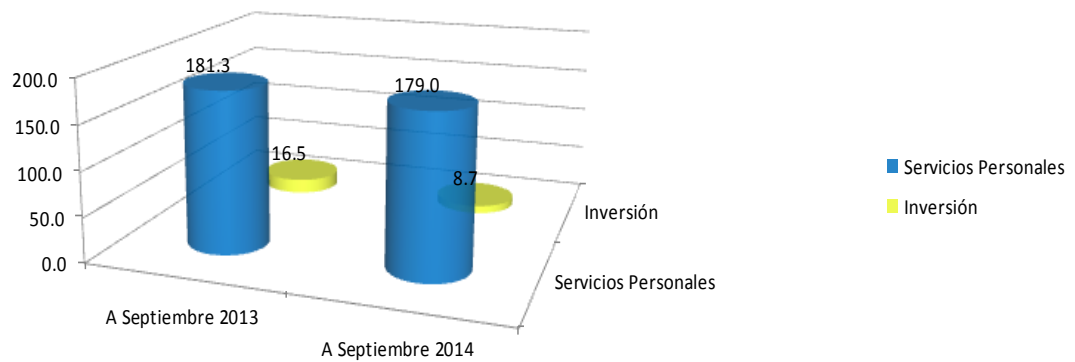
(Cifras en millones de Lempiras)

Periodo	Ingreso Total	Ingreso Corriente	Gasto total	Gasto Corriente	Servicios Personales	Inversión	Relación de los Servicios Personales vs	
							Ingresos Totales	Gasto Corriente
A sep./ 2013	174.7	174.2	221.5	205.0	181.3	16.5	103.8%	88.4%
A sep./ 2014	202.2	202.2	226.9	218.1	179.0	8.7	88.5%	82.1%

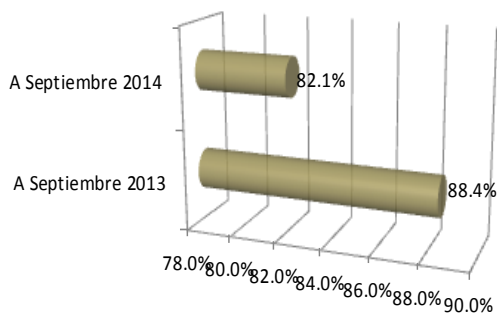
Fuente: IHNFA

Gastos por Servicios Personales en relación a la Inversión de la Institución

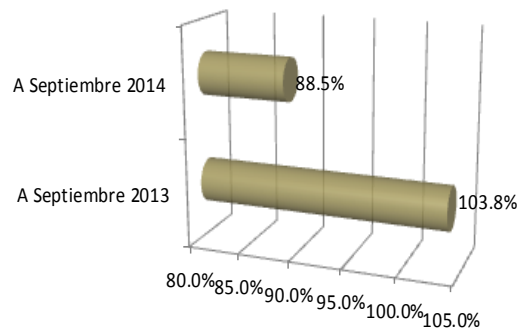
(Cifras en millones de Lempiras)



Servicios Personales como porcentaje del Gasto Corriente



Servicios Personales como porcentaje de los Ingresos Totales



Dirección General de Instituciones Descentralizadas (DGID)
 Informe de Recursos Humanos del Sector Público Descentralizado a Septiembre 2014

INSTITUTO NACIONAL AGRARIO (INA)


INSTITUTO NACIONAL AGRARIO (INA)
PERSONAL Y SUELDOS PAGADOS
SEPTIEMBRE 2013 - SEPTIEMBRE 2014

(Salarios en millones de Lempiras)

Concepto	A Septiembre 2013		A Septiembre 2014		Variación Plazas		Variación Sueldos	
	Plazas	Sueldos	Plazas	Sueldos	Absoluta	Relativa	Absoluta	Relativa
Permanente	989	137.6	991	151.0	2	0%	13.4	10%
Contrato	119	15.6	36	2.2	-83	-70%	-13.4	-86%
Proyectos	0	0.0	0	0.0	0	-	0.0	-
Total	1,108	153.2	1,027	153.2	-81	-7%	0.0	0%

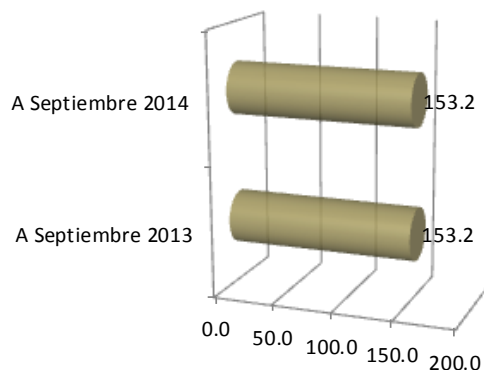
Fuente: INA

Número Total de Empleados

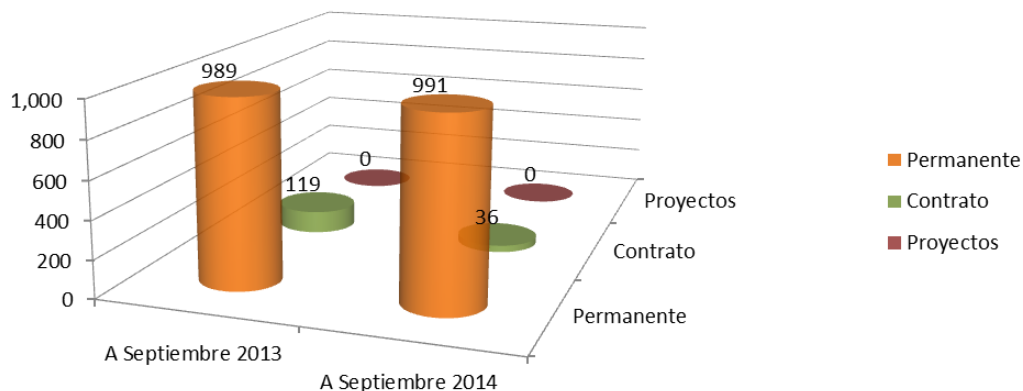


Total Salarios Pagados

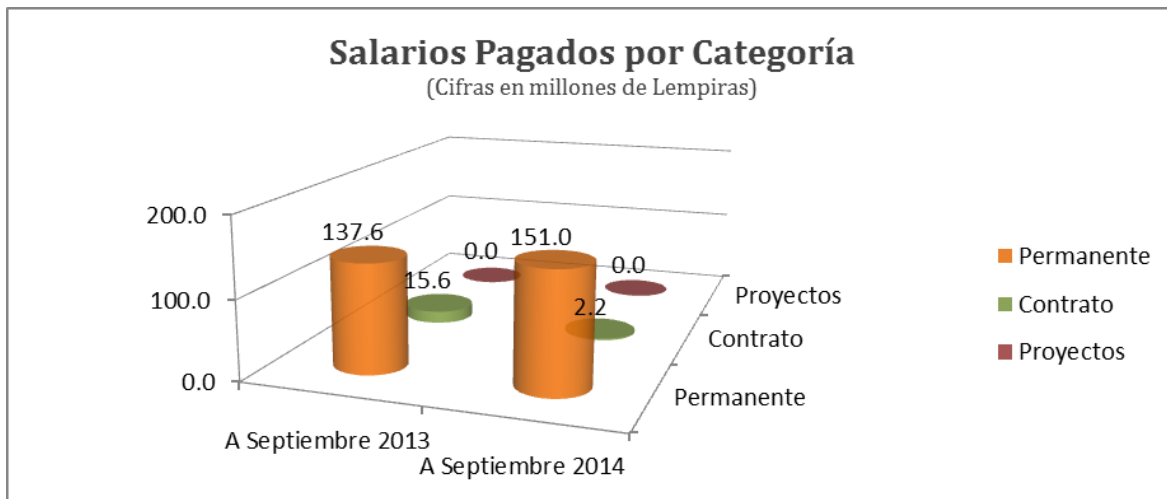
(Cifras en millones de Lempiras)



Número de Empleados por Categoría



Dirección General de Instituciones Descentralizadas (DGID)
Informe de Recursos Humanos del Sector Público Descentralizado a Septiembre 2014

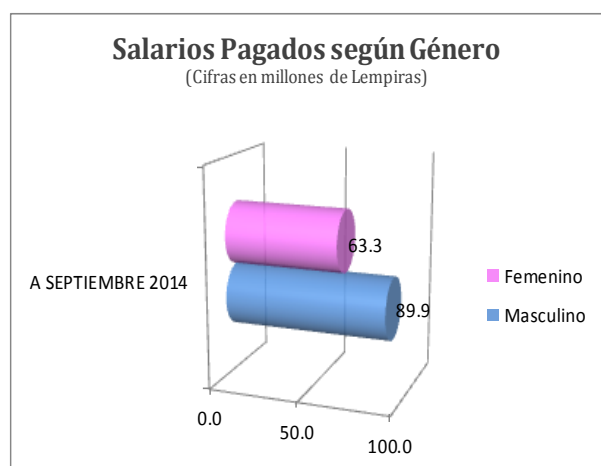
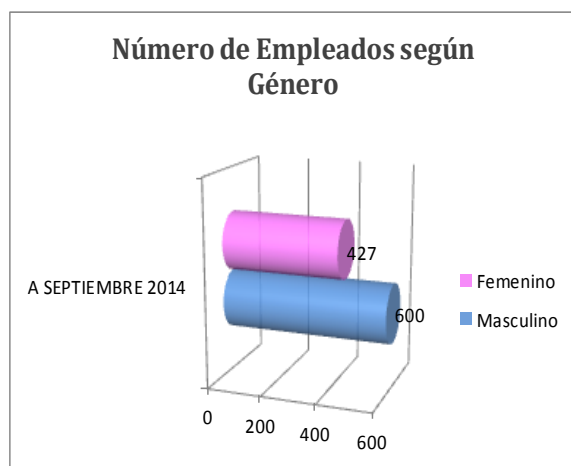


INSTITUTO NACIONAL AGRARIO (INA)
PERSONAL Y SUELDOS PAGADOS
A SEPTIEMBRE 2014

(Salarios en millones de Lempiras)

Concepto	Género Masculino		Género Femenino		Total		% Masculino		% Femenino	
	Plazas	Sueldos	Plazas	Sueldos	Plazas	Sueldos	Plazas	Sueldos	Plazas	Sueldos
Permanente	578	88.1	413	62.9	991	151.0	58%	58%	42%	42%
Contrato	22	1.8	14	0.4	36	2.2	61%	80%	39%	20%
Proyectos	0	0.0	0	0.0	0	0.0	-	-	-	-
Total	600	89.9	427	63.3	1,027	153.2	58%	59%	42%	41%

Fuente: INA



Dirección General de Instituciones Descentralizadas (DGID)
 Informe de Recursos Humanos del Sector Público Descentralizado a Septiembre 2014

INSTITUTO NACIONAL AGRARIO (INA)
EJECUCIÓN PRESUPUESTARIA ACUMULADA
SEPTIEMBRE 2013 - SEPTIEMBRE 2014

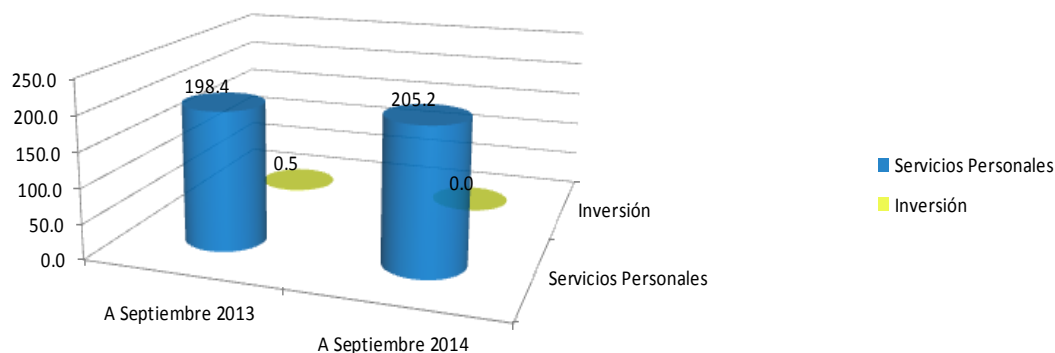
(Cifras en millones de Lempiras)

Periodo	Ingreso Total	Ingreso Corriente	Gasto total	Gasto Corriente	Servicios Personales	Inversión	Relación de los Servicios Personales vs	
							Ingresos Totales	Gasto Corriente
A sep./ 2013	327.3	236.8	249.7	249.2	198.4	0.5	60.6%	79.6%
A sep./ 2014	263.9	237.5	236.3	236.2	205.2	0.0	77.8%	86.9%

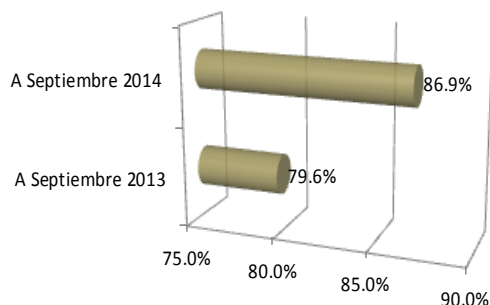
Fuente: INA

Gastos por Servicios Personales en relación a la Inversión de la Institución

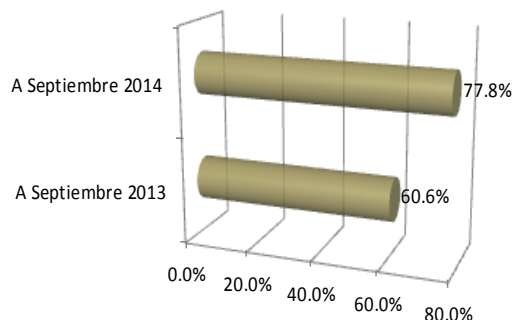
(Cifras en millones de Lempiras)



Servicios Personales como porcentaje del Gasto Corriente



Servicios Personales como porcentaje de los Ingresos Totales



Dirección General de Instituciones Descentralizadas (DGID)
 Informe de Recursos Humanos del Sector Público Descentralizado a Septiembre 2014

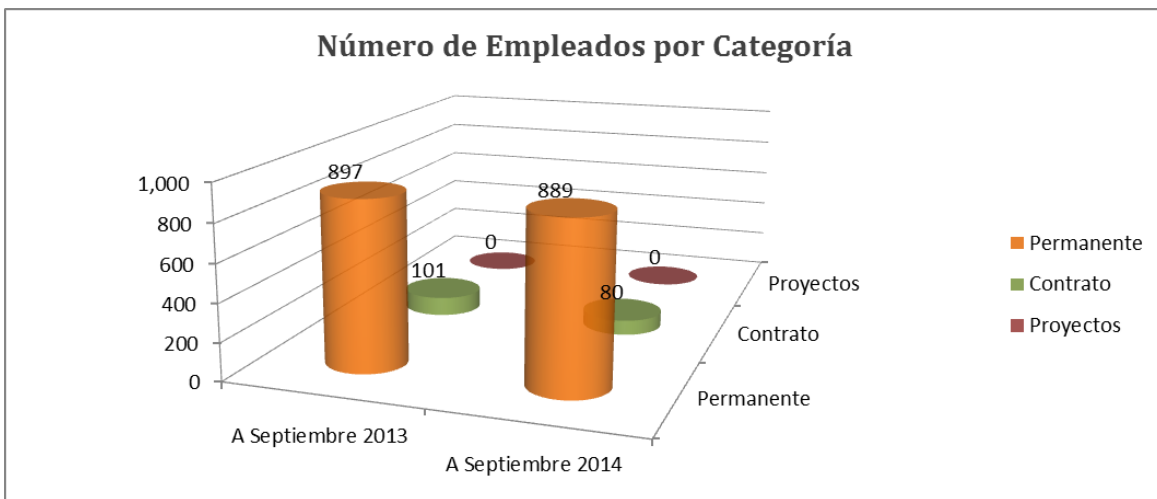
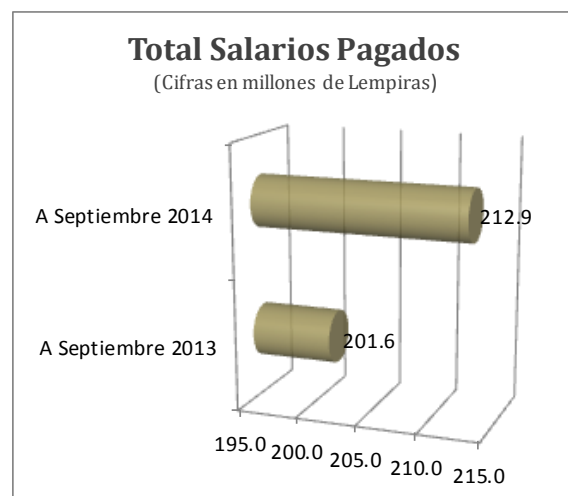
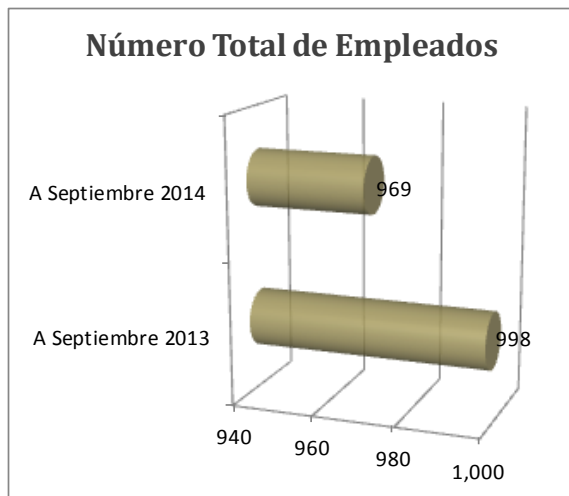
INSTITUTO NACIONAL DE FORMACIÓN PROFESIONAL (INFOP)

INSTITUTO NACIONAL DE FORMACIÓN PROFESIONAL (INFOP) PERSONAL Y SUELDOS PAGADOS SEPTIEMBRE 2013 - SEPTIEMBRE 2014

(Salarios en millones de Lempiras)

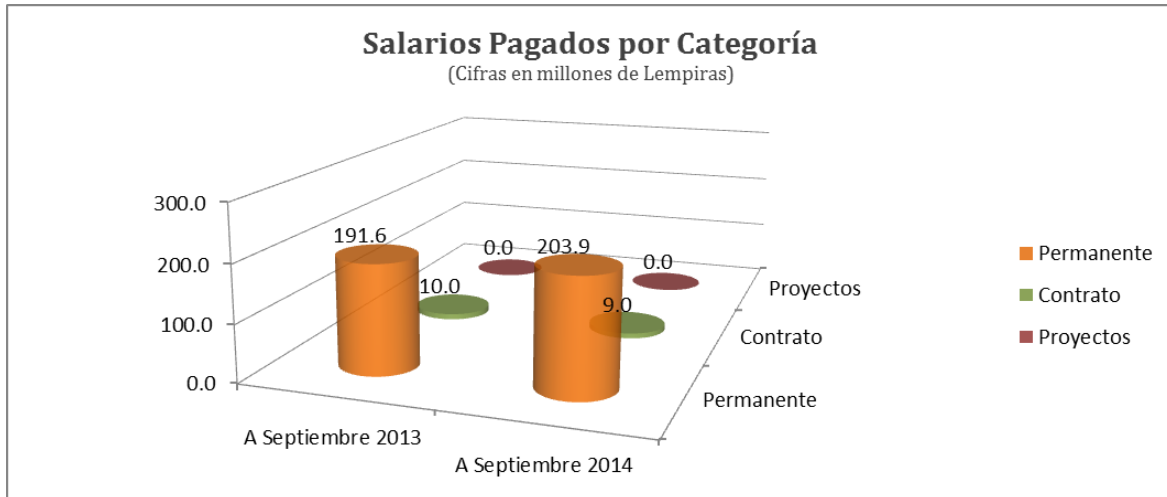
Concepto	A Septiembre 2013		A Septiembre 2014		Variación Plazas		Variación Sueldos	
	Plazas	Sueldos	Plazas	Sueldos	Absoluta	Relativa	Absoluta	Relativa
Permanente	897	191.6	889	203.9	-8	-1%	12.3	6%
Contrato	101	10.0	80	9.0	-21	-21%	-1.0	-10%
Proyectos	0	0.0	0	0.0	0	-	0.0	-
Total	998	201.6	969	212.9	-29	-3%	11.3	6%

Fuente: INFOP



Dirección General de Instituciones Descentralizadas (DGID)

Informe de Recursos Humanos del Sector Público Descentralizado a Septiembre 2014

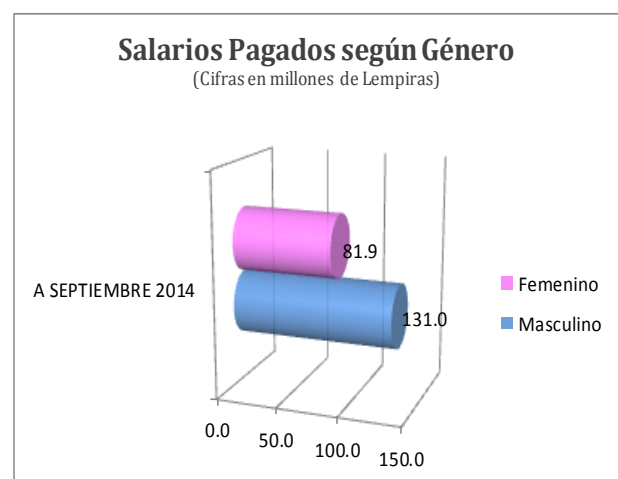
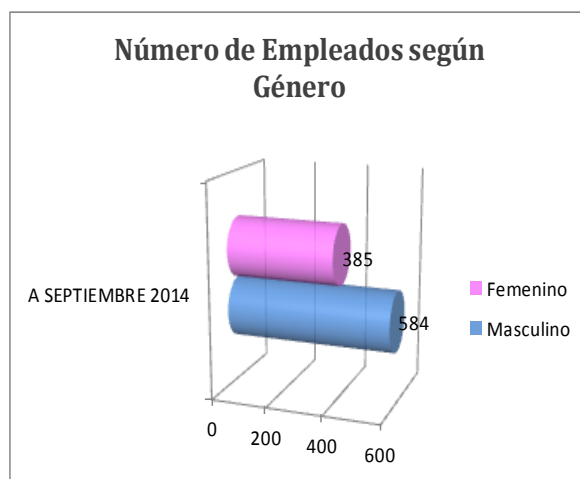


INSTITUTO NACIONAL DE FORMACIÓN PROFESIONAL (INFOP)
PERSONAL Y SUELDOS PAGADOS
A SEPTIEMBRE 2014

(Salarios en millones de Lempiras)

Concepto	Género Masculino		Género Femenino		Total		% Masculino		% Femenino	
	Plazas	Sueldos	Plazas	Sueldos	Plazas	Sueldos	Plazas	Sueldos	Plazas	Sueldos
Permanente	537	125.9	352	77.9	889	203.8	60%	62%	40%	38%
Contrato	47	5.1	33	4.0	80	9.1	59%	56%	41%	44%
Proyectos	0	0.0	0	0.0	0	0.0	-	-	-	-
Total	584	131.0	385	81.9	969	212.9	60%	62%	40%	38%

Fuente: INFOP



Dirección General de Instituciones Descentralizadas (DGID)
 Informe de Recursos Humanos del Sector Público Descentralizado a Septiembre 2014

INSTITUTO NACIONAL DE FORMACIÓN PROFESIONAL (INFOP)
EJECUCIÓN PRESUPUESTARIA ACUMULADA
SEPTIEMBRE 2013 - SEPTIEMBRE 2014

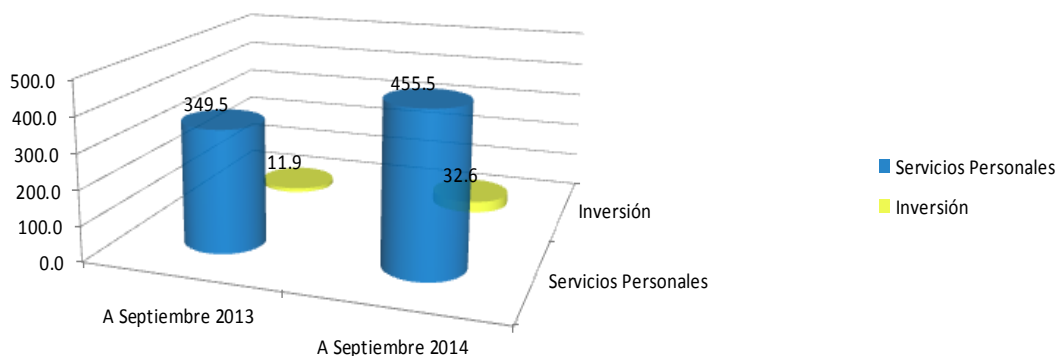
(Cifras en millones de Lempiras)

Periodo	Ingreso Total	Ingreso Corriente	Gasto total	Gasto Corriente	Servicios Personales	Inversión	Relación de los Servicios Personales vs	
							Ingresos Totales	Gasto Corriente
A sep./ 2013	517.4	517.4	517.4	505.5	349.5	11.9	67.5%	69.1%
A sep./ 2014	544.4	544.4	638.9	614.4	455.5	32.6	83.7%	74.1%

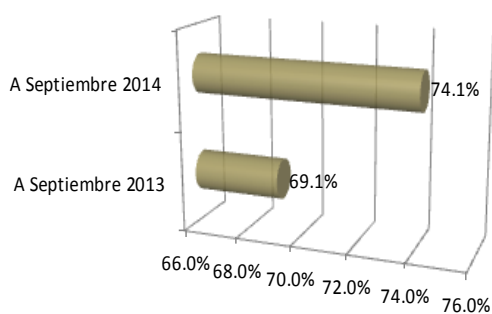
Fuente: INFOP

Gastos por Servicios Personales en relación a la Inversión de la Institución

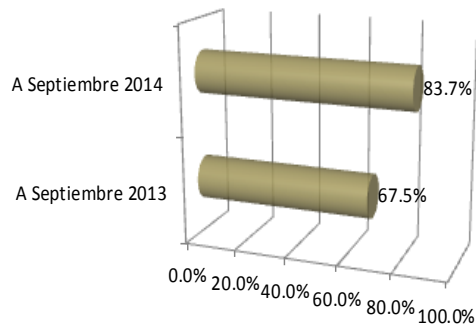
(Cifras en millones de Lempiras)



Servicios Personales como porcentaje del Gasto Corriente



Servicios Personales como porcentaje de los Ingresos Totales



Dirección General de Instituciones Descentralizadas (DGID)

Informe de Recursos Humanos del Sector Público Descentralizado a Septiembre 2014

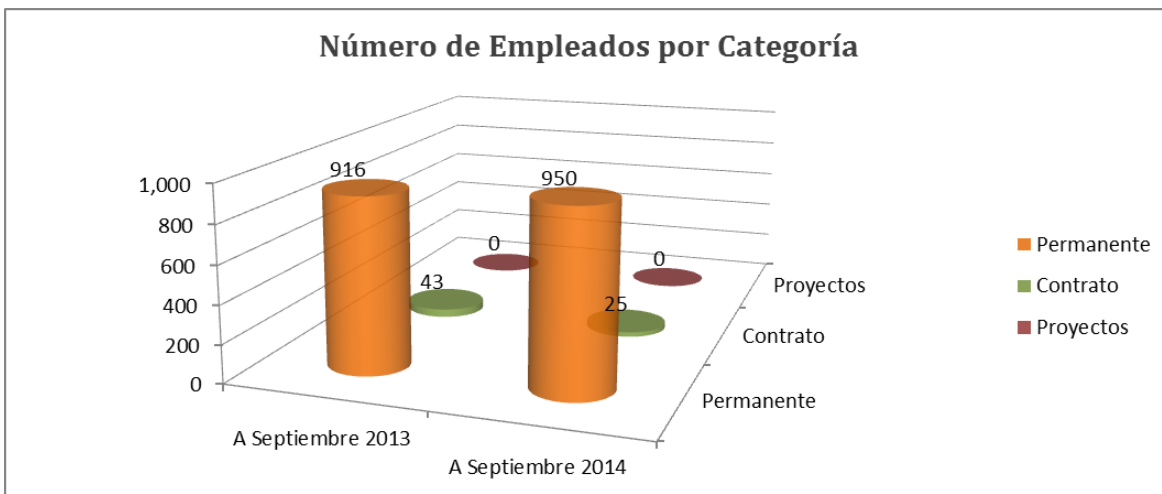
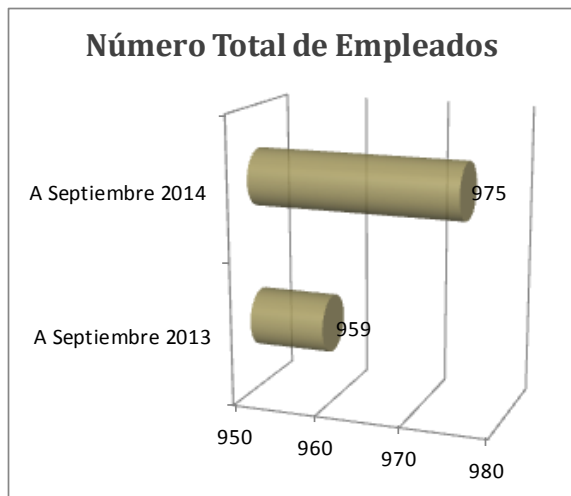
BANCO CENTRAL DE HONDURAS (BCH)

BANCO CENTRAL DE HONDURAS (BCH) PERSONAL Y SUELDOS PAGADOS SEPTIEMBRE 2013 - SEPTIEMBRE 2014

(Salarios en millones de Lempiras)

Concepto	A Septiembre 2013		A Septiembre 2014		Variación Plazas		Variación Sueldos	
	Plazas	Sueldos	Plazas	Sueldos	Absoluta	Relativa	Absoluta	Relativa
Permanente	916	248.2	950	298.4	34	4%	50.2	20%
Contrato	43	9.1	25	6.4	-18	-42%	-2.7	-30%
Proyectos	0	0.0	0	0.0	0	-	0.0	-
Total	959	257.3	975	304.8	16	2%	47.5	18%

Fuente: BCH

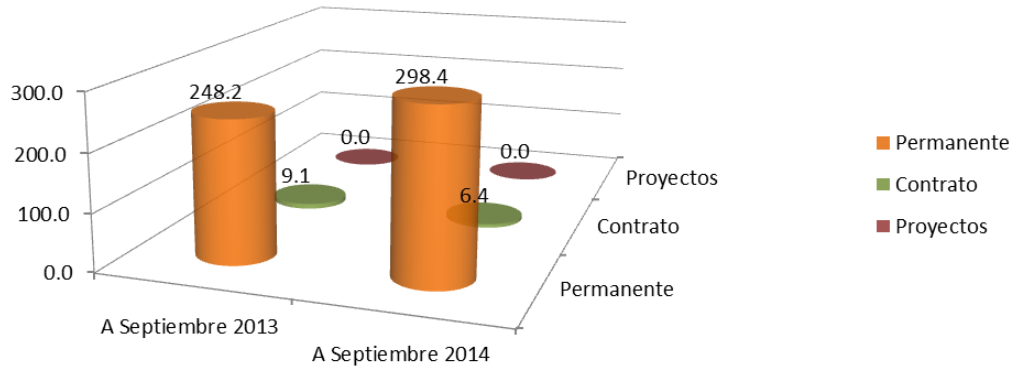


Dirección General de Instituciones Descentralizadas (DGID)

Informe de Recursos Humanos del Sector Público Descentralizado a Septiembre 2014

Salarios Pagados por Categoría

(Cifras en millones de Lempiras)



BANCO CENTRAL DE HONDURAS (BCH)

PERSONAL Y SUELDOS PAGADOS


A SEPTIEMBRE 2014

(Salarios en millones de Lempiras)

Concepto	Género Masculino		Género Femenino		Total		% Masculino		% Femenino	
	Plazas	Sueldos	Plazas	Sueldos	Plazas	Sueldos	Plazas	Sueldos	Plazas	Sueldos
Permanente	543	165.2	407	133.3	950	298.5	57%	55%	43%	45%
Contrato	13	4.7	12	1.6	25	6.3	52%	75%	48%	25%
Proyectos	0	0.0	0	0.0	0	0.0	-	-	-	-
Total	556	169.9	419	134.9	975	304.8	57%	56%	43%	44%


Fuente: BCH

Número de Empleados según Género



Salarios Pagados según Género

(Cifras en millones de Lempiras)



Dirección General de Instituciones Descentralizadas (DGID)
 Informe de Recursos Humanos del Sector Público Descentralizado a Septiembre 2014

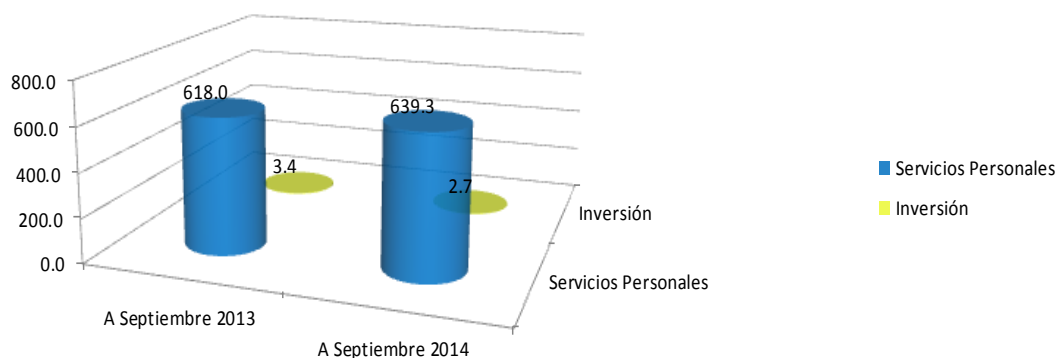
BANCO CENTRAL DE HONDURAS (BCH)
EJECUCIÓN PRESUPUESTARIA ACUMULADA
SEPTIEMBRE 2013 - SEPTIEMBRE 2014

(Cifras en millones de Lempiras)

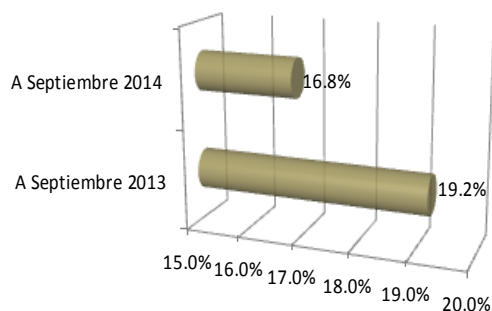
Periodo	Ingreso Total	Ingreso Corriente	Gasto total	Gasto Corriente	Servicios Personales	Inversión	Relación de los Servicios Personales vs	
							Ingresos Totales	Gasto Corriente
A sep./ 2013	3,334.6	3,305.4	3,439.5	3,216.1	618.0	3.4	18.5%	19.2%
A sep./ 2014	3,522.3	3,522.3	3,803.4	3,800.7	639.3	2.7	18.2%	16.8%

Fuente: BCH

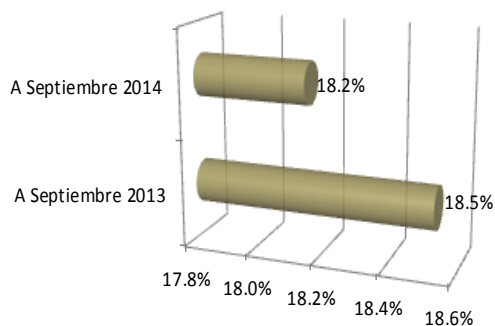
Gastos por Servicios Personales en relación a la Inversión de la Institución
 (Cifras en millones de Lempiras)



Servicios Personales como pocentaje del Gasto Corriente



Servicios Personales como pocentaje de los Ingresos Totales



UNIVERSIDAD PEDAGÓGICA NACIONAL FRANCISCO MORAZÁN (UPNFM)

UNIVERSIDAD PEDAGÓGICA NACIONAL FRANCISCO MORAZÁN (UPNFM)

PERSONAL Y SUELDOS PAGADOS


SEPTIEMBRE 2013 - SEPTIEMBRE 2014

(Salarios en millones de Lempiras)

Concepto	A Septiembre 2013		A Septiembre 2014		Variación Plazas		Variación Sueldos	
	Plazas	Sueldos	Plazas	Sueldos	Absoluta	Relativa	Absoluta	Relativa
Permanente	709	192.9	709	204.4	0	0%	11.5	6%
Contrato	225	9.7	276	6.3	51	23%	-3.4	-35%
Proyectos	0	0.0	0	0.0	0	-	0.0	-
Total	934	202.6	985	210.7	51	5%	8.1	4%


Fuente: UP NFM

Número Total de Empleados

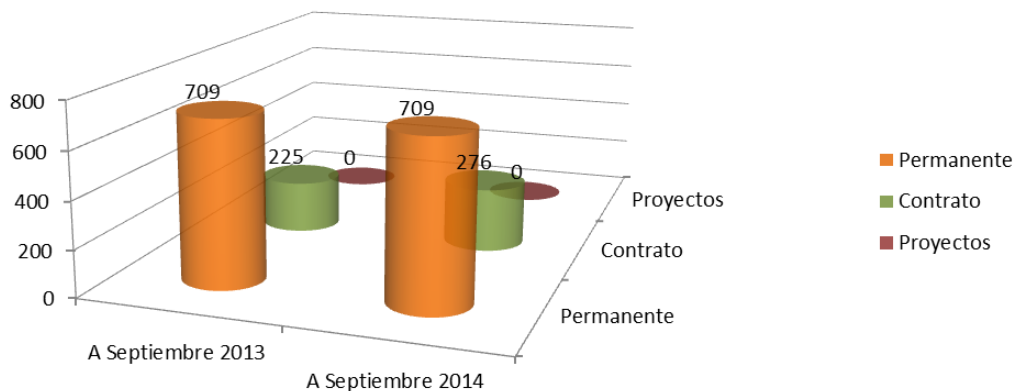


Total Salarios Pagados

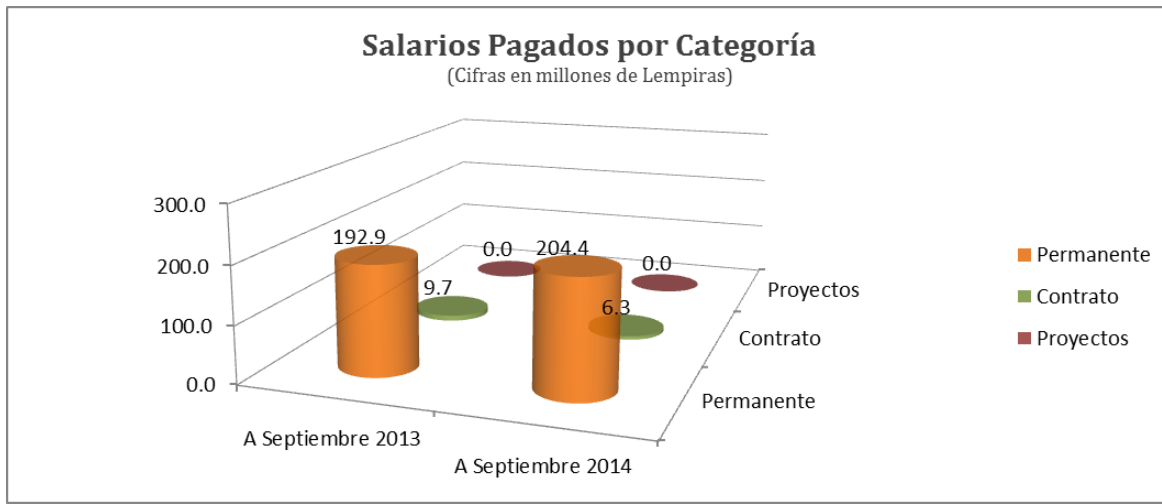
(Cifras en millones de Lempiras)



Número de Empleados por Categoría



Dirección General de Instituciones Descentralizadas (DGID)
Informe de Recursos Humanos del Sector Público Descentralizado a Septiembre 2014

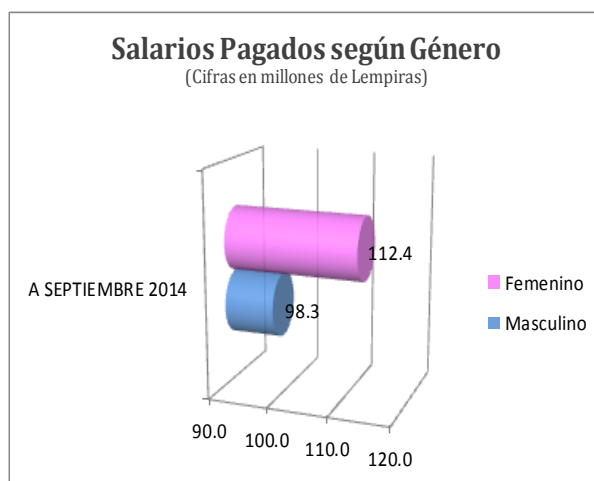
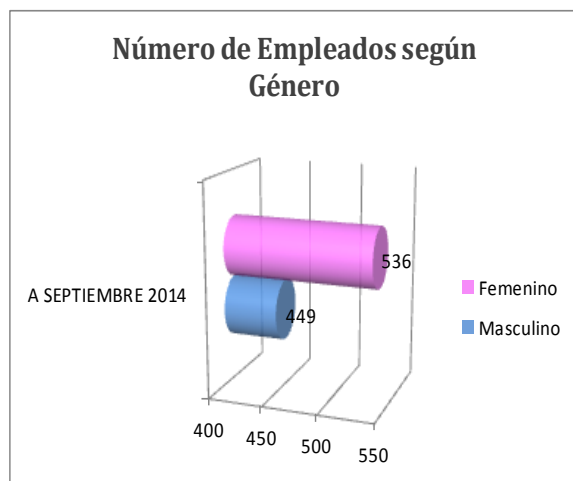


UNIVERSIDAD PEDAGÓGICA NACIONAL FRANCISCO MORAZÁN (UPNFM)
PERSONAL Y SUELDOS PAGADOS
A SEPTIEMBRE 2014

(Salarios en millones de Lempiras)

Concepto	Género Masculino		Género Femenino		Total		% Masculino		% Femenino	
	Plazas	Sueldos	Plazas	Sueldos	Plazas	Sueldos	Plazas	Sueldos	Plazas	Sueldos
Permanente	319	95.1	390	109.3	709	204.4	45%	47%	55%	53%
Contrato	130	3.2	146	3.1	276	6.3	47%	51%	53%	49%
Proyectos	0	0.0	0	0.0	0	0.0	-	-	-	-
Total	449	98.3	536	112.4	985	210.7	46%	47%	54%	53%

Fuente: UPNFM



Dirección General de Instituciones Descentralizadas (DGID)
 Informe de Recursos Humanos del Sector Público Descentralizado a Septiembre 2014

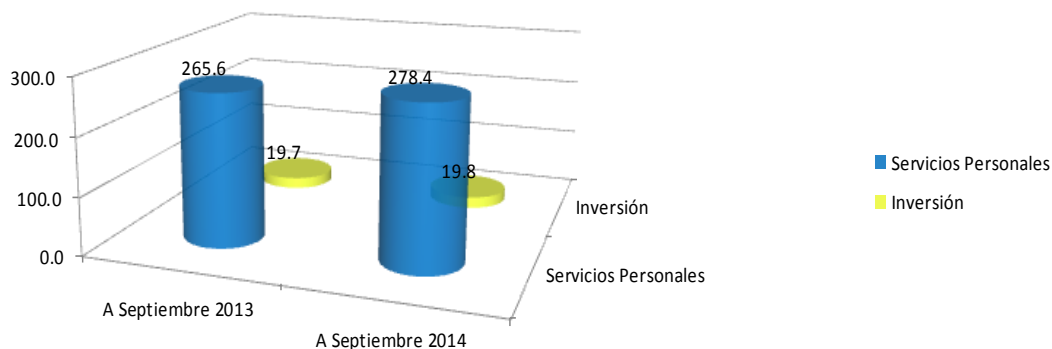
UNIVERSIDAD PEDAGÓGICA NACIONAL FRANCISCO MORAZÁN (UPNFM)
EJECUCIÓN PRESUPUESTARIA ACUMULADA
SEPTIEMBRE 2013 - SEPTIEMBRE 2014

(Cifras en millones de Lempiras)

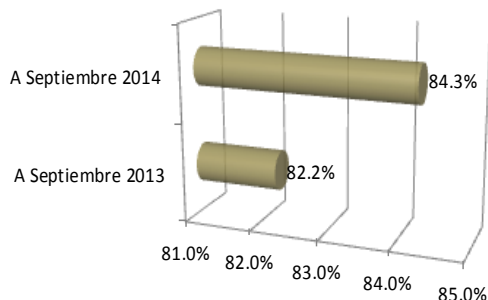
Periodo	Ingreso Total	Ingreso Corriente	Gasto total	Gasto Corriente	Servicios Personales	Inversión	Relación de los Servicios Personales vs	
							Ingresos Totales	Gasto Corriente
A sep./ 2013	367.4	340.4	342.7	323.0	265.6	19.7	72.3%	82.2%
A sep./ 2014	366.2	339.8	350.2	330.4	278.4	19.8	76.0%	84.3%

Fuente: UPNFM

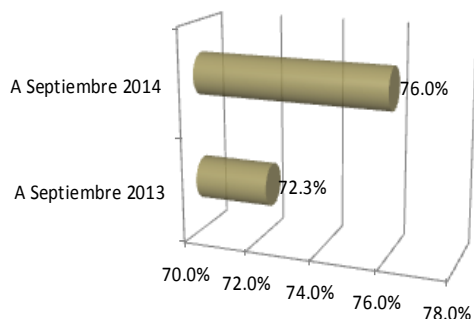
Gastos por Servicios Personales en relación a la Inversión de la Institución
 (Cifras en millones de Lempiras)



Servicios Personales como porcentaje del Gasto Corriente



Servicios Personales como porcentaje de los Ingresos Totales



Dirección General de Instituciones Descentralizadas (DGID)

Informe de Recursos Humanos del Sector Público Descentralizado a Septiembre 2014

BANCO NACIONAL DE DESARROLLO AGRÍCOLA (BANADESA)

BANCO NACIONAL DE DESARROLLO AGRÍCOLA (BANADESA)

PERSONAL Y SUELDOS PAGADOS


SEPTIEMBRE 2013 - SEPTIEMBRE 2014

(Salarios en millones de Lempiras)

Concepto	A Septiembre 2013		A Septiembre 2014		Variación Plazas		Variación Sueldos	
	Plazas	Sueldos	Plazas	Sueldos	Absoluta	Relativa	Absoluta	Relativa
Permanente	693	79.4	695	83.9	2	0%	4.5	6%
Contrato	102	9.7	74	6.8	-28	-27%	-2.9	-30%
Proyectos	0	0.0	0	0.0	0	-	0.0	-
Total	795	89.1	769	90.7	-26	-3%	1.6	2%

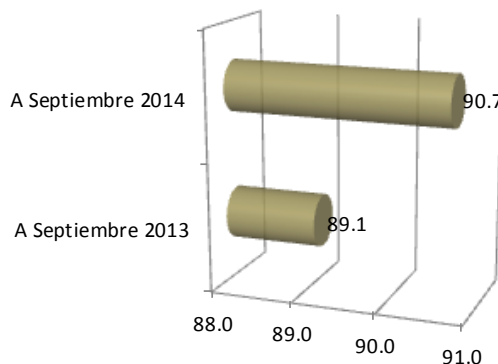
Fuente: BANADESA

Número Total de Empleados

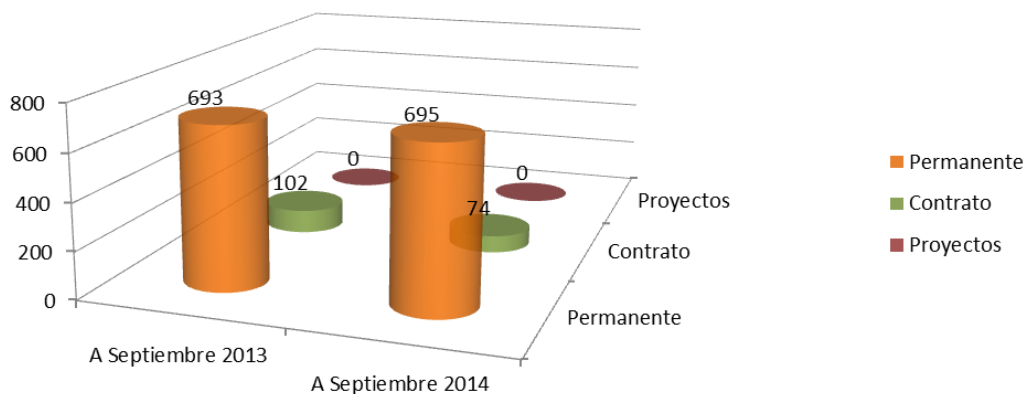


Total Salarios Pagados

(Cifras en millones de Lempiras)



Número de Empleados por Categoría

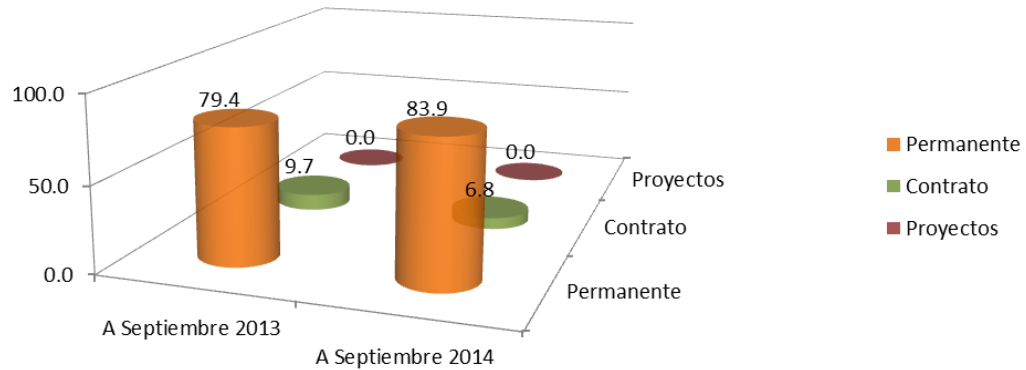


Dirección General de Instituciones Descentralizadas (DGID)

Informe de Recursos Humanos del Sector Público Descentralizado a Septiembre 2014

Salarios Pagados por Categoría

(Cifras en millones de Lempiras)



BANCO NACIONAL DE DESARROLLO AGRÍCOLA (BANADESA)

PERSONAL Y SUELDOS PAGADOS


A SEPTIEMBRE 2014

(Salarios en millones de Lempiras)

Concepto	Género Masculino		Género Femenino		Total		% Masculino		% Femenino	
	Plazas	Sueldos	Plazas	Sueldos	Plazas	Sueldos	Plazas	Sueldos	Plazas	Sueldos
Permanente	352	45.5	343	38.5	695	84.0	51%	54%	49%	46%
Contrato	41	4.1	33	2.6	74	6.7	55%	61%	45%	39%
Proyectos	0	0.0	0	0.0	0	0.0	-	-	-	-
Total	393	49.6	376	41.1	769	90.7	51%	55%	49%	45%

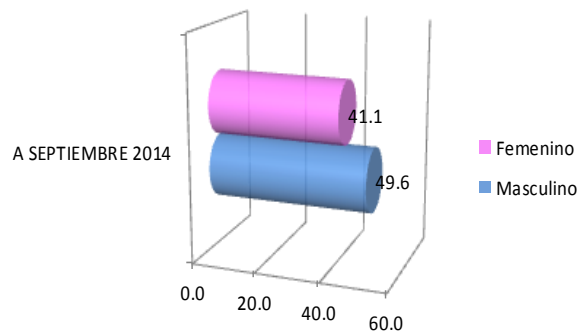
Fuente: BANADESA

Número de Empleados según Género



Salarios Pagados según Género

(Cifras en millones de Lempiras)



Dirección General de Instituciones Descentralizadas (DGID)
 Informe de Recursos Humanos del Sector Público Descentralizado a Septiembre 2014

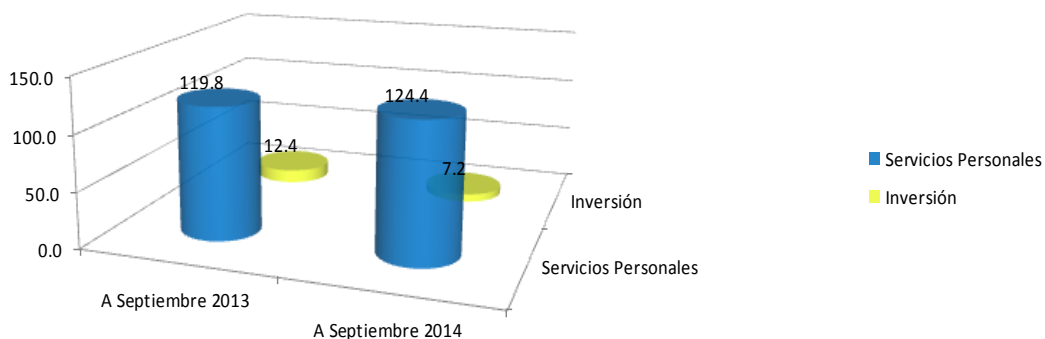
BANCO NACIONAL DE DESARROLLO AGRÍCOLA (BANADESA)
EJECUCIÓN PRESUPUESTARIA ACUMULADA
SEPTIEMBRE 2013 - SEPTIEMBRE 2014

(Cifras en millones de Lempiras)

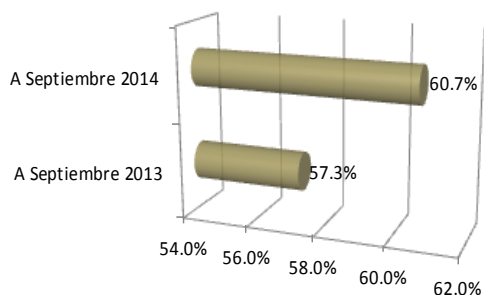
Periodo	Ingreso Total	Ingreso Corriente	Gasto total	Gasto Corriente	Servicios Personales	Inversión	Relación de los Servicios Personales vs	
							Ingresos Totales	Gasto Corriente
A sep./ 2013	632.7	247.0	533.0	209.2	119.8	12.4	18.9%	57.3%
A sep./ 2014	812.0	222.9	798.0	205.0	124.4	7.2	15.3%	60.7%

Fuente: BANADESA

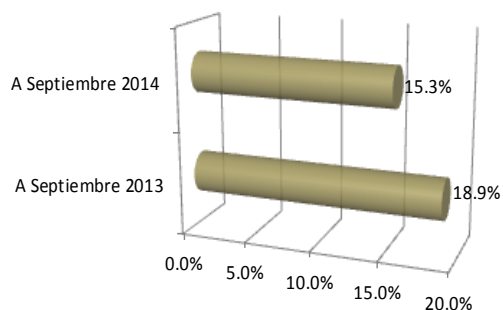
Gastos por Servicios Personales en relación a la Inversión de la Institución
 (Cifras en millones de Lempiras)



Servicios Personales como porcentaje del Gasto Corriente



Servicios Personales como porcentaje de los Ingresos Totales



Dirección General de Instituciones Descentralizadas (DGID)
 Informe de Recursos Humanos del Sector Público Descentralizado a Septiembre 2014

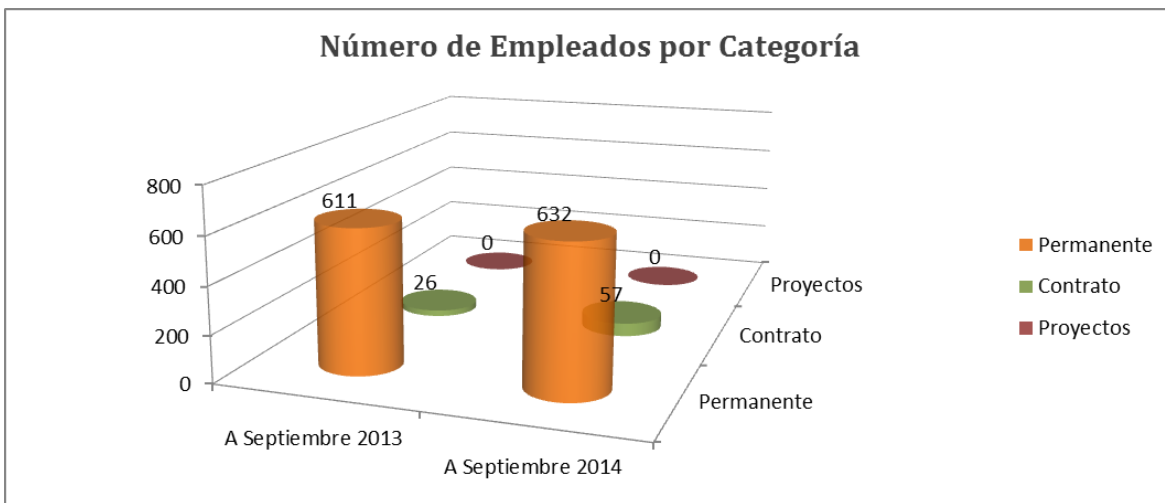
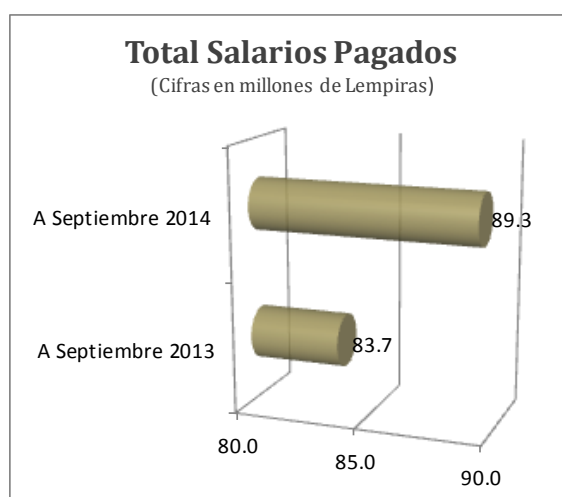
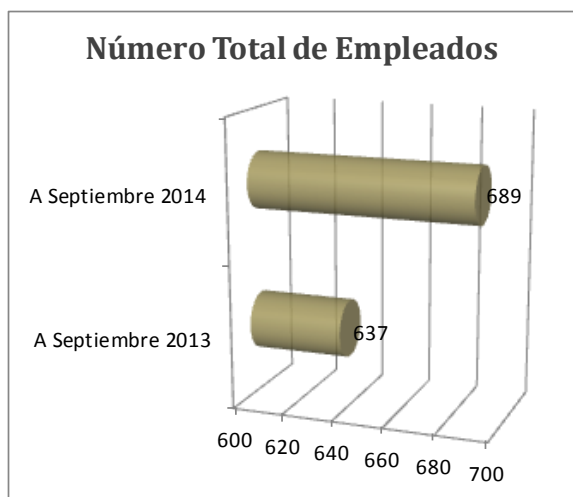
UNIVERSIDAD NACIONAL DE AGRICULTURA (UNA)

UNIVERSIDAD NACIONAL DE AGRICULTURA (UNA) PERSONAL Y SUELDOS PAGADOS SEPTIEMBRE 2013 - SEPTIEMBRE 2014

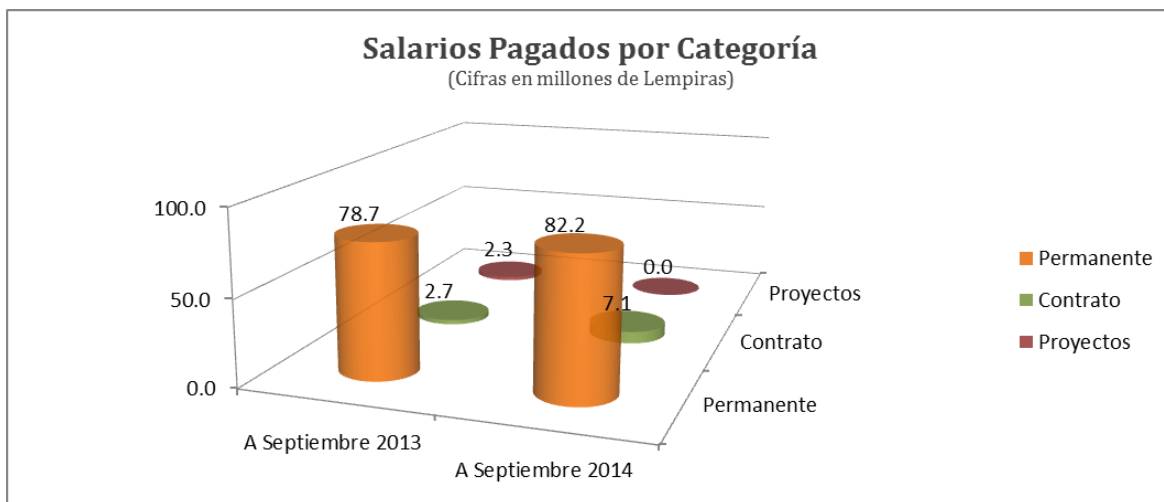
(Salarios en millones de Lempiras)

Concepto	A Septiembre 2013		A Septiembre 2014		Variación Plazas		Variación Sueldos	
	Plazas	Sueldos	Plazas	Sueldos	Absoluta	Relativa	Absoluta	Relativa
Permanente	611	78.7	632	82.2	21	3%	3.5	4%
Contrato	26	2.7	57	7.1	31	119%	4.4	163%
Proyectos	0	2.3	0	0.0	0	-	-2.3	-100%
Total	637	83.7	689	89.3	52	8%	5.6	7%

Fuente: UNA



Dirección General de Instituciones Descentralizadas (DGID)
Informe de Recursos Humanos del Sector Público Descentralizado a Septiembre 2014

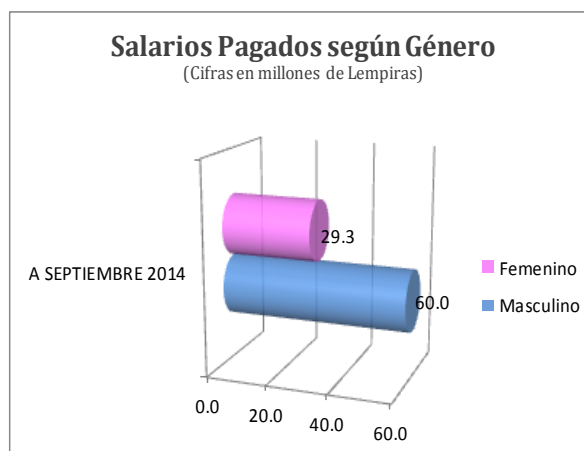
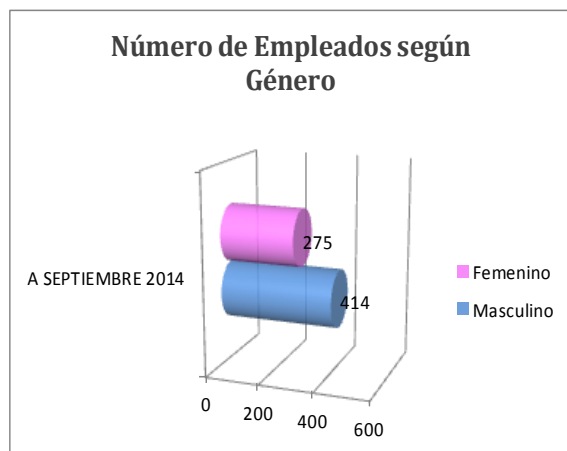


UNIVERSIDAD NACIONAL DE AGRICULTURA (UNA)
PERSONAL Y SUELDOS PAGADOS
A SEPTIEMBRE 2014

(Salarios en millones de Lempiras)

Concepto	Género Masculino		Género Femenino		Total		% Masculino		% Femenino	
	Plazas	Sueldos	Plazas	Sueldos	Plazas	Sueldos	Plazas	Sueldos	Plazas	Sueldos
Permanente	376	55.0	256	27.2	632	82.2	59%	67%	41%	33%
Contrato	38	5.0	19	2.1	57	7.1	67%	70%	33%	30%
Proyectos	0	0.0	0	0.0	0	0.0	-	-	-	-
Total	414	60.0	275	29.3	689	89.3	60%	67%	40%	33%

Fuente: UNA



Dirección General de Instituciones Descentralizadas (DGID)
 Informe de Recursos Humanos del Sector Público Descentralizado a Septiembre 2014

UNIVERSIDAD NACIONAL DE AGRICULTURA (UNA)
EJECUCIÓN PRESUPUESTARIA ACUMULADA
SEPTIEMBRE 2013 - SEPTIEMBRE 2014

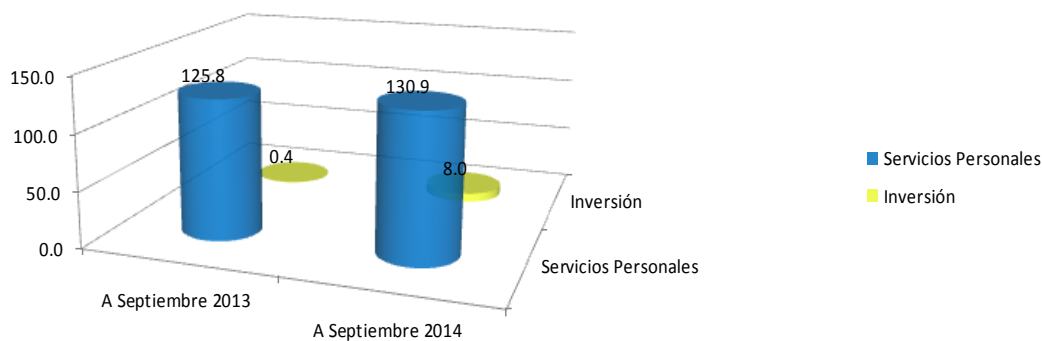
(Cifras en millones de Lempiras)

Periodo	Ingreso Total	Ingreso Corriente	Gasto total	Gasto Corriente	Servicios Personales	Inversión	Relación de los Servicios Personales vs	
							Ingresos Totales	Gasto Corriente
A sep./ 2013	116.5	113.3	173.6	173.1	125.8	0.4	108.0%	72.7%
A sep./ 2014	219.7	205.9	205.7	197.7	130.9	8.0	59.6%	66.2%

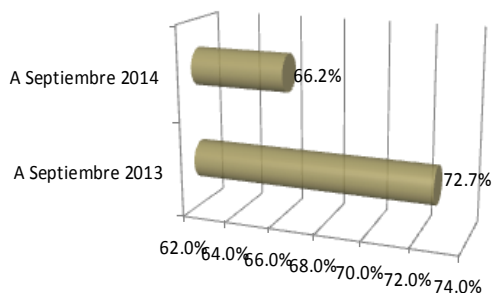
Fuente: UNA

Gastos por Servicios Personales en relación a la Inversión de la Institución

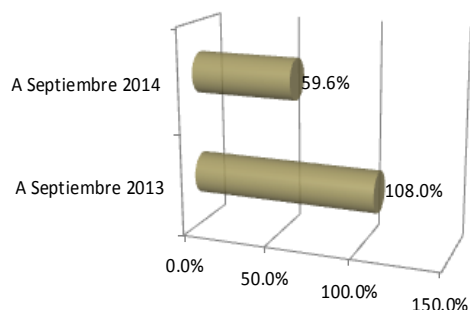
(Cifras en millones de Lempiras)



Servicios Personales como porcentaje del Gasto Corriente



Servicios Personales como porcentaje de los Ingresos Totales



Dirección General de Instituciones Descentralizadas (DGID)

Informe de Recursos Humanos del Sector Público Descentralizado a Septiembre 2014

EMPRESA DE CORREOS DE HONDURAS (HONDUCOR)

EMPRESA DE CORREOS DE HONDURAS (HONDUCOR)

PERSONAL Y SUELDOS PAGADOS


SEPTIEMBRE 2013 - SEPTIEMBRE 2014

(Salarios en millones de Lempiras)

Concepto	A Septiembre 2013		A Septiembre 2014		Variación Plazas		Variación Sueldos	
	Plazas	Sueldos	Plazas	Sueldos	Absoluta	Relativa	Absoluta	Relativa
Permanente	450	36.3	473	39.6	23	5%	3.3	9%
Contrato	48	3.0	1	0.8	-47	-98%	-2.2	-74%
Proyectos	0	0.0	0	0.0	0	-	0.0	-
Total	498	39.3	474	40.4	-24	-5%	1.1	3%


Fuente: HONDUCOR

Número Total de Empleados

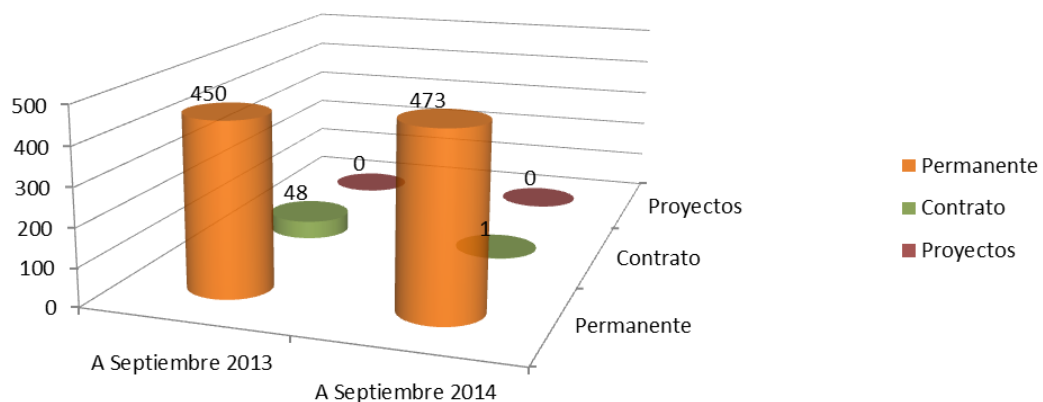


Total Salarios Pagados

(Cifras en millones de Lempiras)



Número de Empleados por Categoría

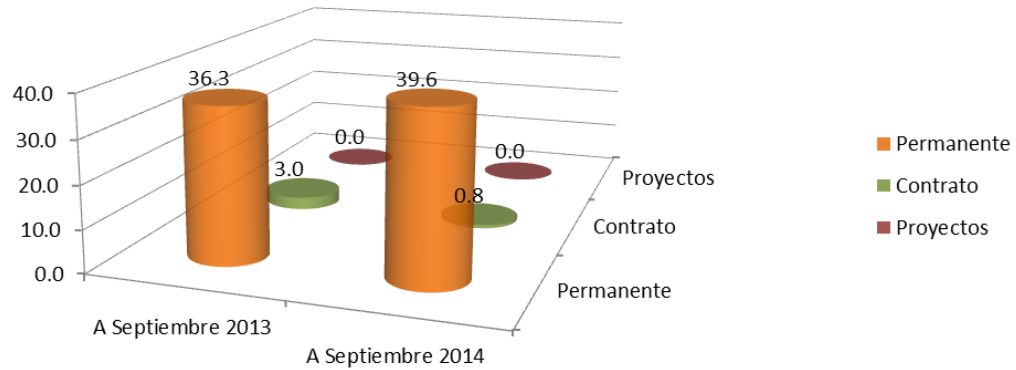


Dirección General de Instituciones Descentralizadas (DGID)

Informe de Recursos Humanos del Sector Público Descentralizado a Septiembre 2014

Salarios Pagados por Categoría

(Cifras en millones de Lempiras)



EMPRESA DE CORREOS DE HONDURAS (HONDUCOR)

PERSONAL Y SUELDOS PAGADOS


A SEPTIEMBRE 2014

(Salarios en millones de Lempiras)

Concepto	Género Masculino		Género Femenino		Total		% Masculino		% Femenino	
	Plazas	Sueldos	Plazas	Sueldos	Plazas	Sueldos	Plazas	Sueldos	Plazas	Sueldos
Permanente	234	19.3	239	20.3	473	39.6	49%	49%	51%	51%
Contrato	1	0.8	0	0.0	1	0.8	100%	100%	0%	0%
Proyectos	0	0.0	0	0.0	0	0.0	-	-	-	-
Total	235	20.1	239	20.3	474	40.4	50%	50%	50%	50%

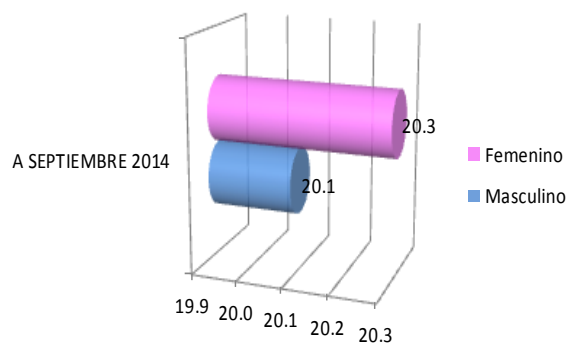
Fuente: HONDUCOR

Número de Empleados según Género



Salarios Pagados según Género

(Cifras en millones de Lempiras)



Dirección General de Instituciones Descentralizadas (DGID)
 Informe de Recursos Humanos del Sector Público Descentralizado a Septiembre 2014

EMPRESA DE CORREOS DE HONDURAS (HONDUCOR)
EJECUCIÓN PRESUPUESTARIA ACUMULADA
SEPTIEMBRE 2013 - SEPTIEMBRE 2014

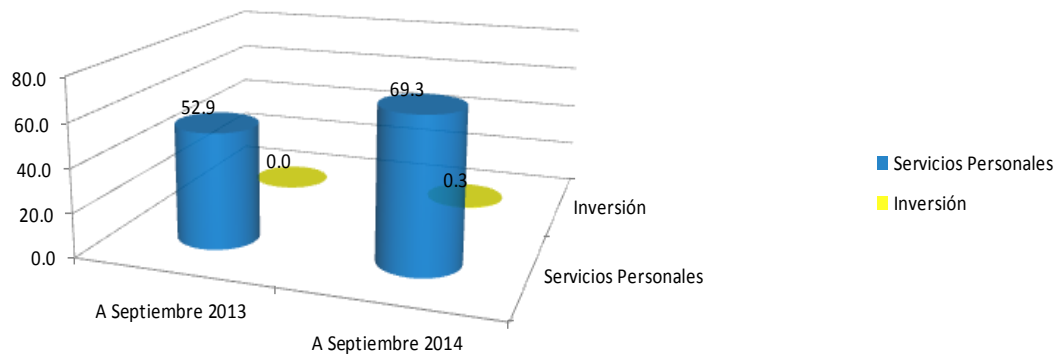
(Cifras en millones de Lempiras)

Periodo	Ingreso Total	Ingreso Corriente	Gasto total	Gasto Corriente	Servicios Personales	Inversión	Relación de los Servicios Personales vs	
							Ingresos Totales	Gasto Corriente
A sep./ 2013	62.5	59.7	62.5	61.2	52.9	0.0	84.6%	86.4%
A sep./ 2014	97.7	81.6	97.7	80.2	69.3	0.3	70.9%	86.4%

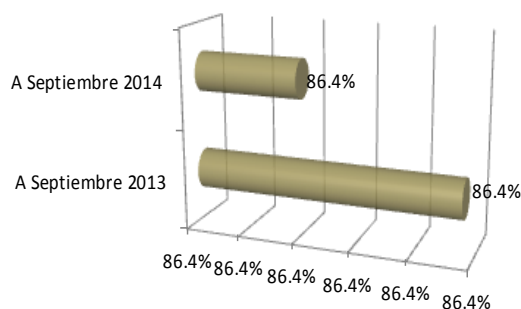
Fuente: HONDUCOR

Gastos por Servicios Personales en relación a la Inversión de la Institución

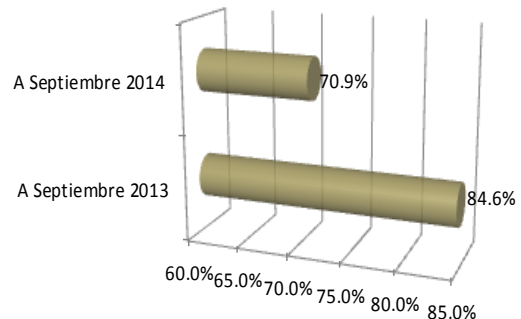
(Cifras en millones de Lempiras)



Servicios Personales como porcentaje del Gasto Corriente



Servicios Personales como porcentaje de los Ingresos Totales



Dirección General de Instituciones Descentralizadas (DGID)

Informe de Recursos Humanos del Sector Público Descentralizado a Septiembre 2014

INSTITUTO NACIONAL DE JUBILACIONES Y PENSIONES DE LOS EMPLEADOS Y FUNCIONARIOS DEL PODER EJECUTIVO (INJUPEMP)

INSTITUTO NACIONAL DE JUBILACIONES Y PENSIONES DE LOS EMPLEADOS Y FUNCIONARIOS DEL PODER EJECUTIVO

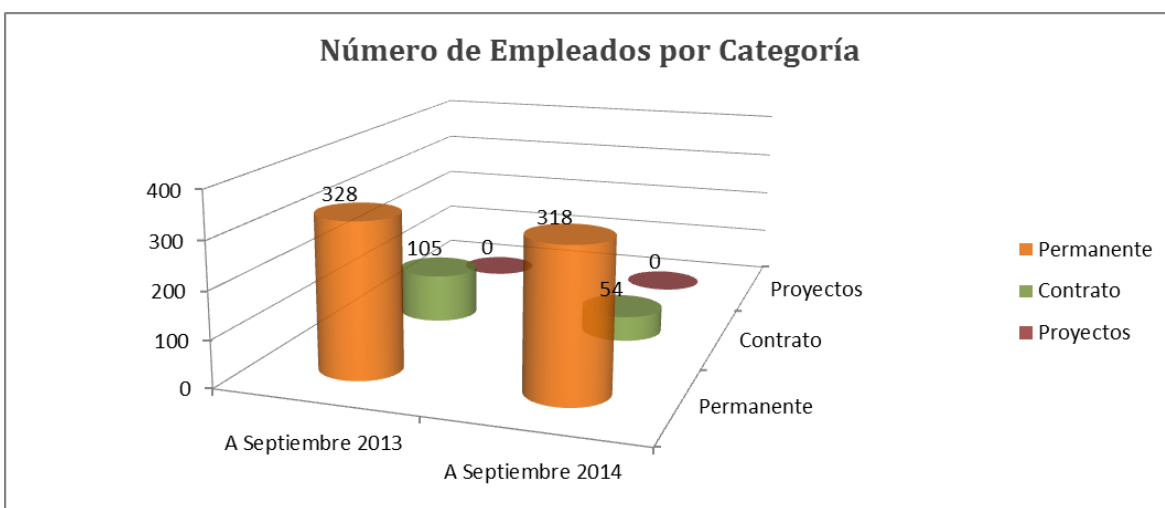
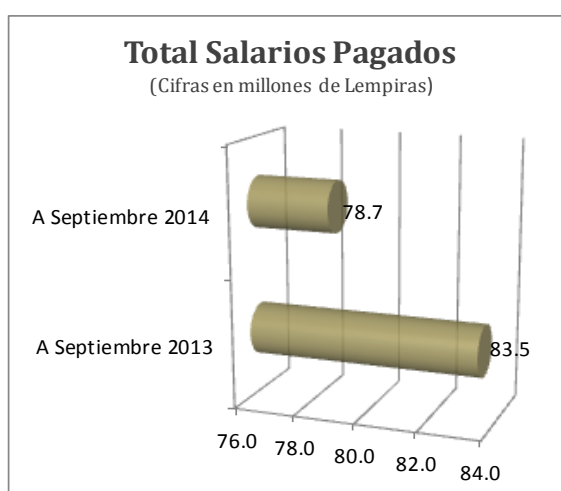
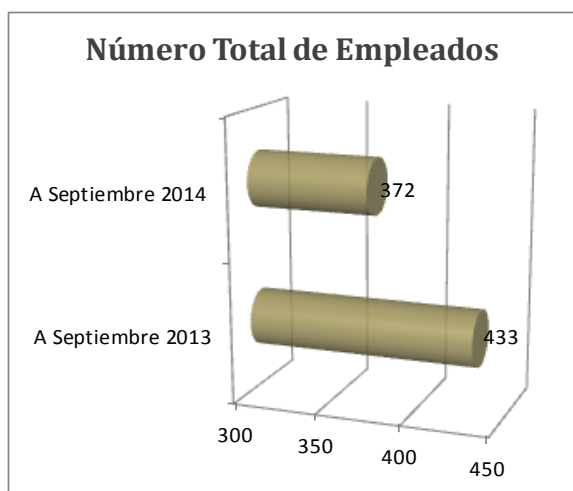
PERSONAL Y SUELDOS PAGADOS

SEPTIEMBRE 2013 - SEPTIEMBRE 2014

(Salarios en millones de Lempiras)

Concepto	A Septiembre 2013		A Septiembre 2014		Variación Plazas		Variación Sueldos	
	Plazas	Sueldos	Plazas	Sueldos	Absoluta	Relativa	Absoluta	Relativa
Permanente	328	73.2	318	71.8	-10	-3%	-1.4	-2%
Contrato	105	10.3	54	6.9	-51	-49%	-3.4	-33%
Proyectos	0	0.0	0	0.0	0	-	0.0	-
Total	433	83.5	372	78.7	-61	-14%	-4.8	-6%

Fuente: INJUPEMP

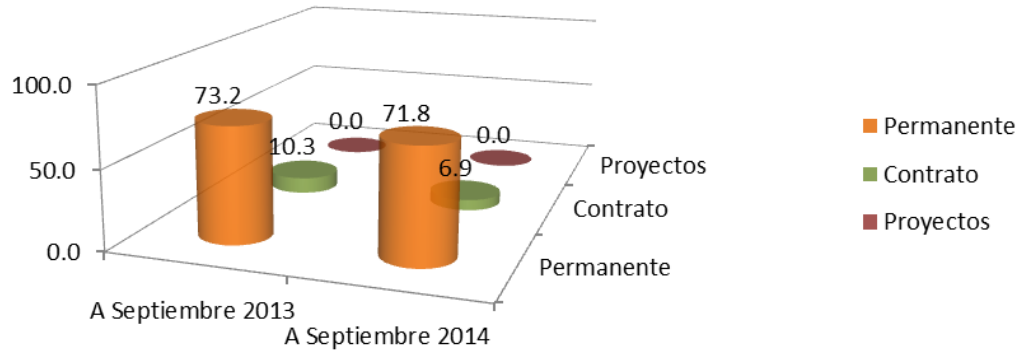


Dirección General de Instituciones Descentralizadas (DGID)

Informe de Recursos Humanos del Sector Público Descentralizado a Septiembre 2014

Salarios Pagados por Categoría

(Cifras en millones de Lempiras)



INSTITUTO NACIONAL DE JUBILACIONES Y PENSIONES DE LOS EMPLEADOS Y FUNCIONARIOS DEL PODER EJECUTIVO (INJUPEMP)

PERSONAL Y SUELDOS PAGADOS


A SEPTIEMBRE 2014

(Salarios en millones de Lempiras)

Concepto	Género Masculino		Género Femenino		Total		% Masculino		% Femenino	
	Plazas	Sueldos	Plazas	Sueldos	Plazas	Sueldos	Plazas	Sueldos	Plazas	Sueldos
Permanente	124	28.0	194	43.8	318	71.8	39%	39%	61%	61%
Contrato	28	3.6	26	3.3	54	6.9	52%	52%	48%	48%
Proyectos	0	0.0	0	0.0	0	0.0	-	-	-	-
Total	152	31.6	220	47.1	372	78.7	41%	40%	59%	60%


Fuente: INJUPEMP

Número de Empleados según Género



Salarios Pagados según Género

(Cifras en millones de Lempiras)



Dirección General de Instituciones Descentralizadas (DGID)
 Informe de Recursos Humanos del Sector Público Descentralizado a Septiembre 2014

INSTITUTO NACIONAL DE JUBILACIONES Y PENSIONES DE LOS EMPLEADOS Y FUNCIONARIOS DEL PODER EJECUTIVO (INJUPEMP)
EJECUCIÓN PRESUPUESTARIA ACUMULADA
SEPTIEMBRE 2013 - SEPTIEMBRE 2014

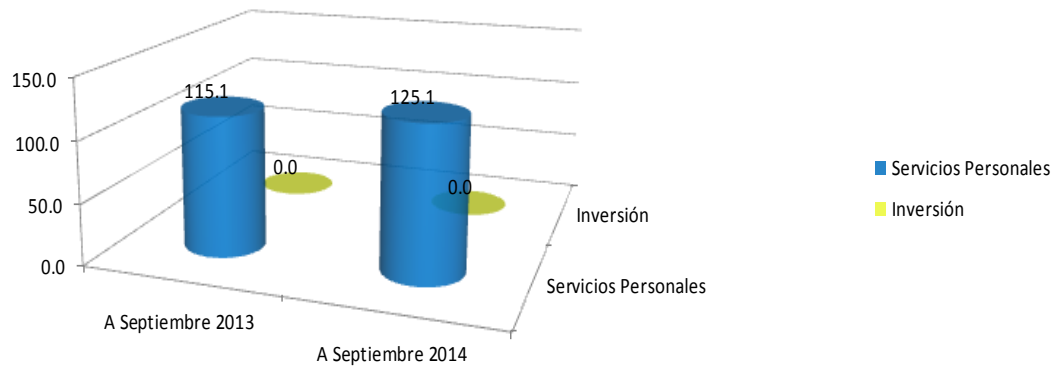
(Cifras en millones de Lempiras)

Periodo	Ingreso Total	Ingreso Corriente	Gasto total	Gasto Corriente	Servicios Personales	Inversión	Relación de los Servicios Personales vs	
							Ingresos Totales	Gasto Corriente
A sep./ 2013	5,989.3	3,528.0	4,571.0	1,654.0	115.1	0.0	1.9%	7.0%
A sep./ 2014	6,429.3	3,956.1	4,507.6	1,893.6	125.1	0.0	1.9%	6.6%

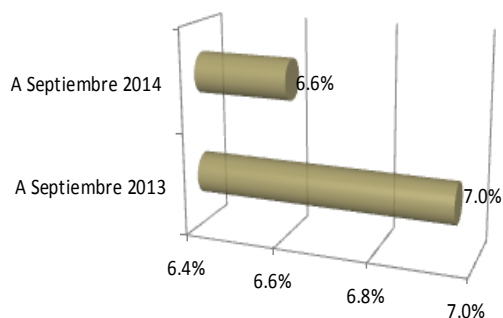
Fuente: INJUPEMP

Gastos por Servicios Personales en relación a la Inversión de la Institución

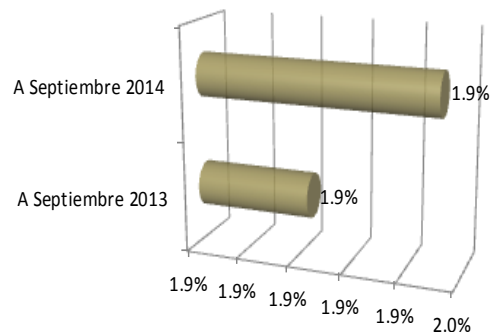
(Cifras en millones de Lempiras)



Servicios Personales como porcentaje del Gasto Corriente



Servicios Personales como porcentaje de los Ingresos Totales



Dirección General de Instituciones Descentralizadas (DGID)

Informe de Recursos Humanos del Sector Público Descentralizado a Septiembre 2014

Comisión Nacional de Banca y Seguros (CNBS)

COMISIÓN NACIONAL DE BANCOS Y SEGUROS (CNBS)

PERSONAL Y SUELDOS PAGADOS

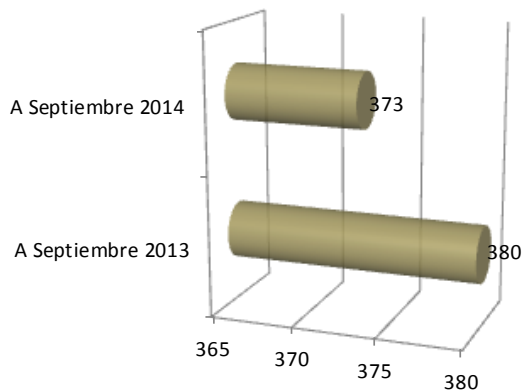
SEPTIEMBRE 2013 - SEPTIEMBRE 2014

(Salarios en millones de Lempiras)

Concepto	A Septiembre 2013		A Septiembre 2014		Variación Plazas		Variación Sueldos	
	Plazas	Sueldos	Plazas	Sueldos	Absoluta	Relativa	Absoluta	Relativa
Permanente	375	101.0	369	105.6	-6	-2%	4.6	5%
Contrato	5	0.4	4	0.4	-1	-20%	0.0	-8%
Proyectos	0	0.6	0	0.0	0	0%	-0.6	-100%
Total	380	102.0	373	106.0	-7	-2%	4.0	4%

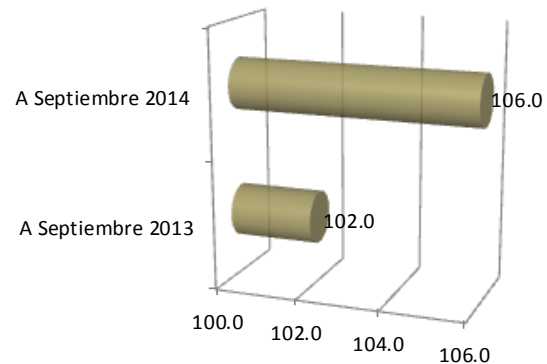
Fuente: CNBS

Número Total de Empleados

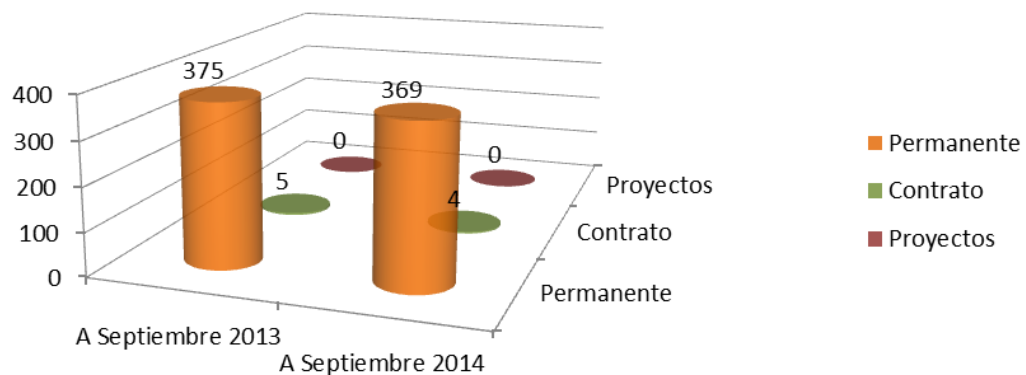


Total Salarios Pagados

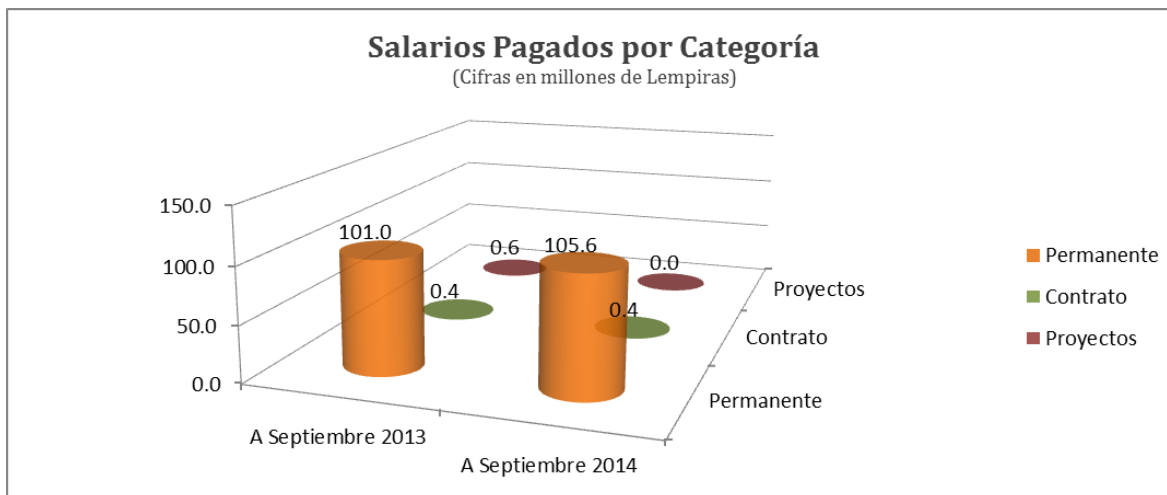
(Cifras en millones de Lempiras)



Número de Empleados por Categoría



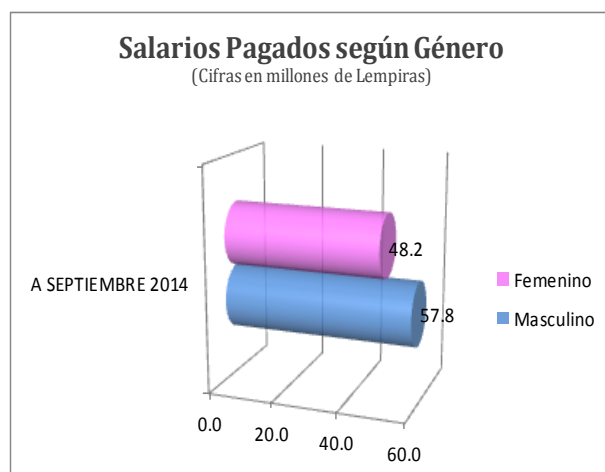
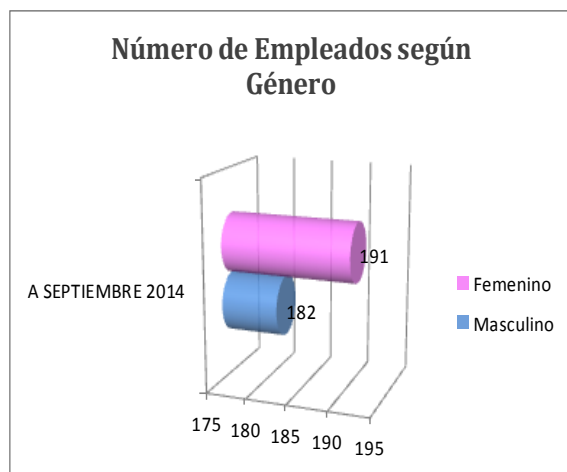
Dirección General de Instituciones Descentralizadas (DGID)
Informe de Recursos Humanos del Sector Público Descentralizado a Septiembre 2014



COMISIÓN NACIONAL DE BANCOS Y SEGUROS (CNBS)
PERSONAL Y SUELDOS PAGADOS
A SEPTIEMBRE 2014
(Salarios en millones de Lempiras)

Concepto	Género Masculino		Género Femenino		Total		% Masculino		% Femenino	
	Plazas	Sueldos	Plazas	Sueldos	Plazas	Sueldos	Plazas	Sueldos	Plazas	Sueldos
Permanente	179	57.5	190	48.1	369	105.6	49%	54%	51%	46%
Contrato	3	0.3	1	0.1	4	0.4	75%	82%	25%	18%
Proyectos	0	0.0	0	0.0	0	0.0	-	0%	-	0%
Total	182	57.8	191	48.2	373	106.0	49%	55%	51%	45%

Fuente: CNBS



Dirección General de Instituciones Descentralizadas (DGID)
 Informe de Recursos Humanos del Sector Público Descentralizado a Septiembre 2014

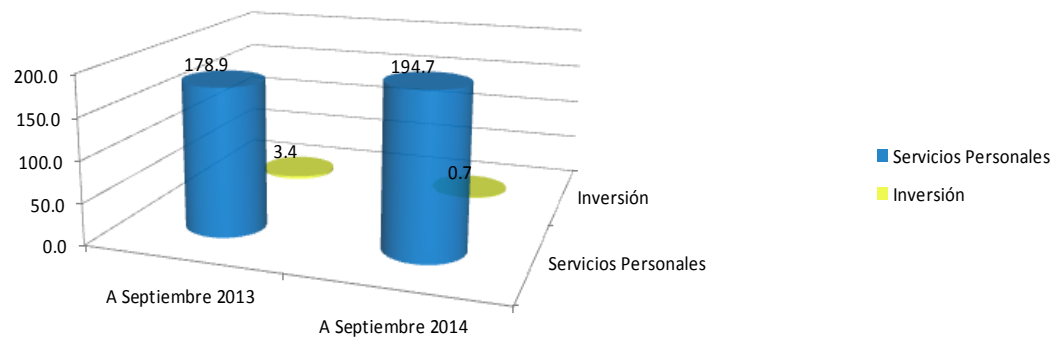
COMISIÓN NACIONAL DE BANCOS Y SEGUROS (CNBS)
EJECUCIÓN PRESUPUESTARIA ACUMULADA
SEPTIEMBRE 2013 - SEPTIEMBRE 2014

(Cifras en millones de Lempiras)

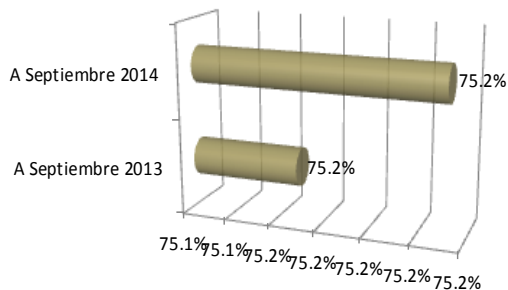
Periodo	Ingreso Total	Ingreso Corriente	Gasto total	Gasto Corriente	Servicios Personales	Inversión	Relación de los Servicios Personales vs	
							Ingresos Totales	Gasto Corriente
A sep./ 2013	351.5	348.5	241.4	238.0	178.9	3.4	50.9%	75.2%
A sep./ 2014	383.8	383.1	259.5	258.8	194.7	0.7	50.7%	75.2%

Fuente: CNBS

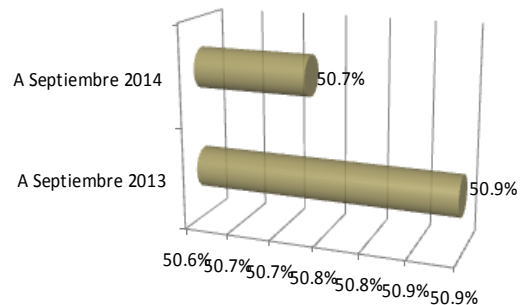
Gastos por Servicios Personales en relación a la Inversión de la Institución
 (Cifras en millones de Lempiras)



Servicios Personales como porcentaje del Gasto Corriente



Servicios Personales como porcentaje de los Ingresos Totales



Dirección General de Instituciones Descentralizadas (DGID)
 Informe de Recursos Humanos del Sector Público Descentralizado a Septiembre 2014

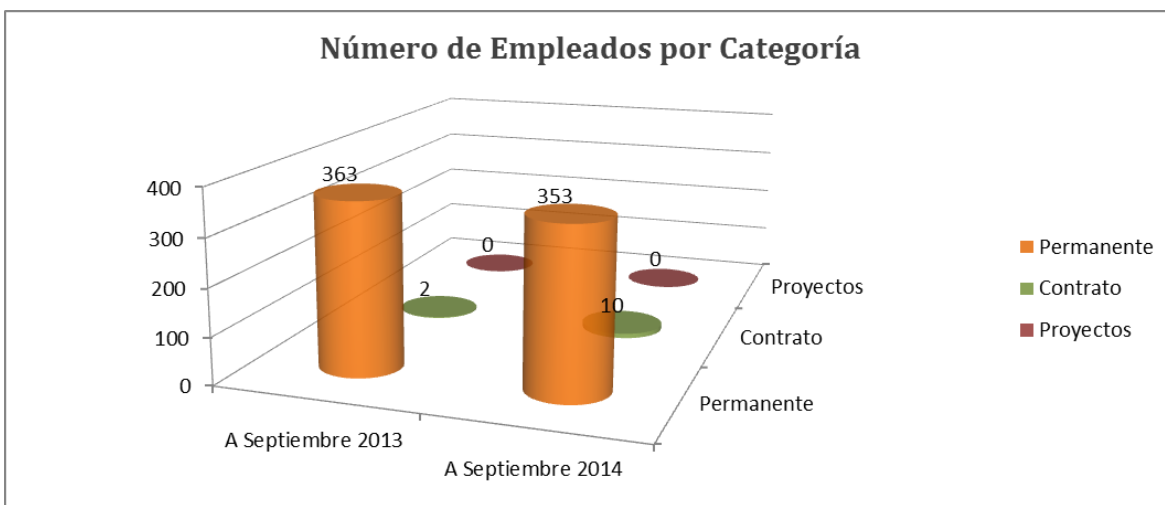
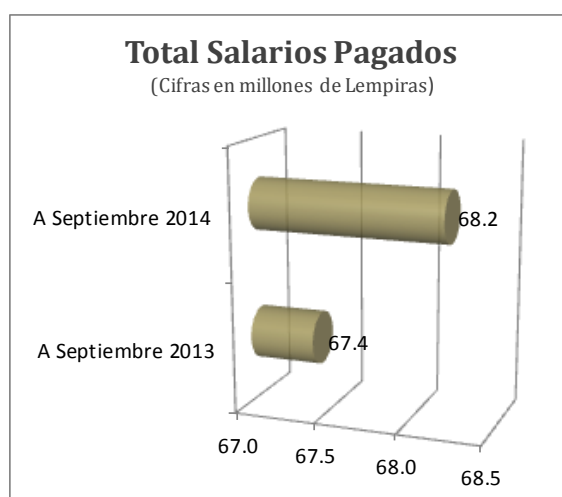
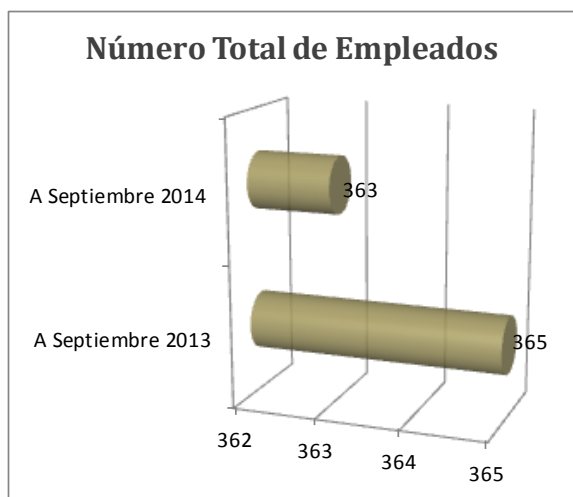
INSTITUTO NACIONAL DE PREVISIÓN DEL MAGISTERIO (INPREMA)

INSTITUTO NACIONAL DE PREVISIÓN DEL MAGISTERIO (INPREMA) PERSONAL Y SUELDOS PAGADOS SEPTIEMBRE 2013 - SEPTIEMBRE 2014

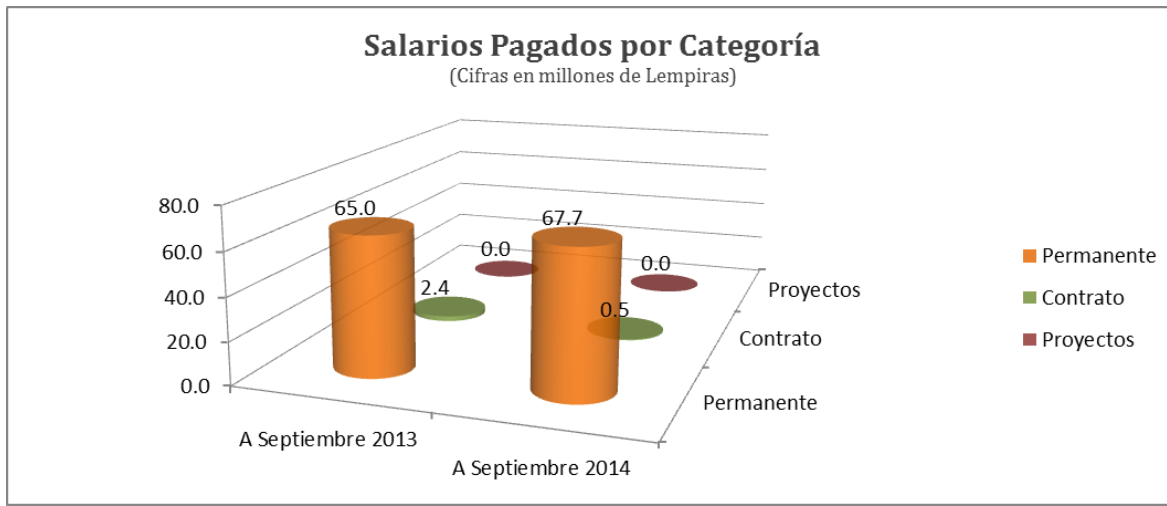
(Salarios en millones de Lempiras)

Concepto	A Septiembre 2013		A Septiembre 2014		Variación Plazas		Variación Sueldos	
	Plazas	Sueldos	Plazas	Sueldos	Absoluta	Relativa	Absoluta	Relativa
Permanente	363	65.0	353	67.7	-10	-3%	2.7	4%
Contrato	2	2.4	10	0.5	8	400%	-1.9	-79%
Proyectos	0	0.0	0	0.0	0	-	0.0	-
Total	365	67.4	363	68.2	-2	-1%	0.8	1%

Fuente: INPREMA



Dirección General de Instituciones Descentralizadas (DGID)
Informe de Recursos Humanos del Sector Público Descentralizado a Septiembre 2014

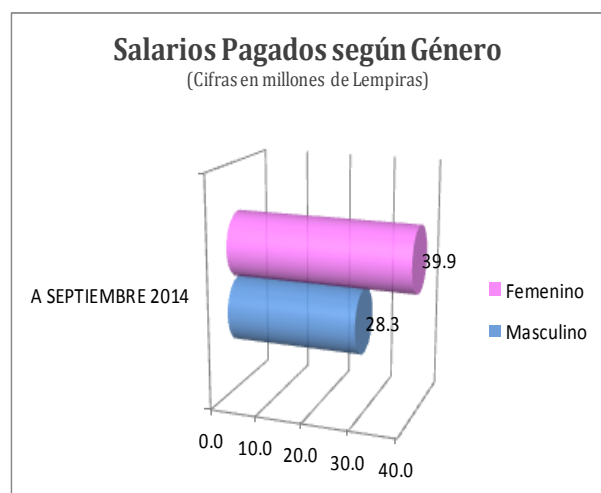
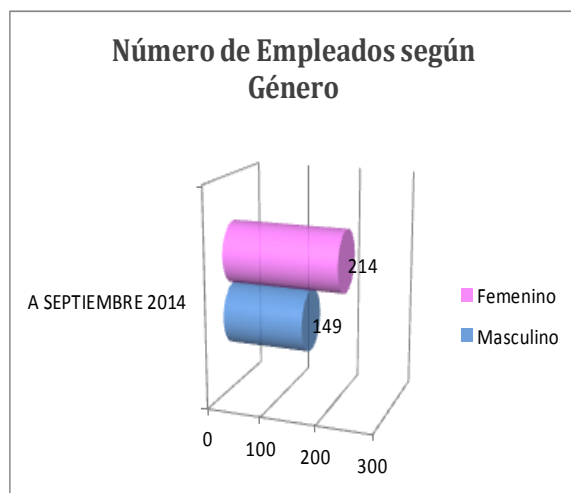


INSTITUTO NACIONAL DE PREVISIÓN DEL MAGISTERIO (INPREMA)
PERSONAL Y SUELDOS PAGADOS
A SEPTIEMBRE 2014

(Salarios en millones de Lempiras)

Concepto	Género Masculino		Género Femenino		Total		% Masculino		% Femenino	
	Plazas	Sueldos	Plazas	Sueldos	Plazas	Sueldos	Plazas	Sueldos	Plazas	Sueldos
Permanente	144	27.9	209	39.7	353	67.6	41%	41%	59%	59%
Contrato	5	0.4	5	0.2	10	0.6	50%	65%	50%	35%
Proyectos	0	0.0	0	0.0	0	0.0	-	-	-	-
Total	149	28.3	214	39.9	363	68.2	41%	41%	59%	59%

Fuente: INPREMA



Dirección General de Instituciones Descentralizadas (DGID)
 Informe de Recursos Humanos del Sector Público Descentralizado a Septiembre 2014

INSTITUTO NACIONAL DE PREVISIÓN DEL MAGISTERIO (INPREMA)
EJECUCIÓN PRESUPUESTARIA ACUMULADA
SEPTIEMBRE 2013 - SEPTIEMBRE 2014

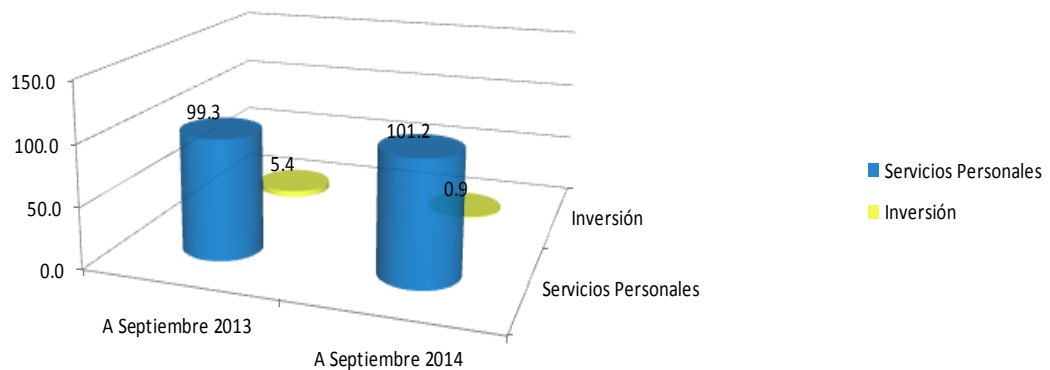
(Cifras en millones de Lempiras)

Periodo	Ingreso Total	Ingreso Corriente	Gasto total	Gasto Corriente	Servicios Personales	Inversión	Relación de los Servicios Personales vs	
							Ingresos Totales	Gasto Corriente
A sep./ 2013	6,471.5	4,424.9	6,471.5	2,259.0	99.3	5.4	1.5%	4.4%
A sep./ 2014	6,899.8	5,005.7	6,899.8	2,611.8	101.2	0.9	1.5%	3.9%

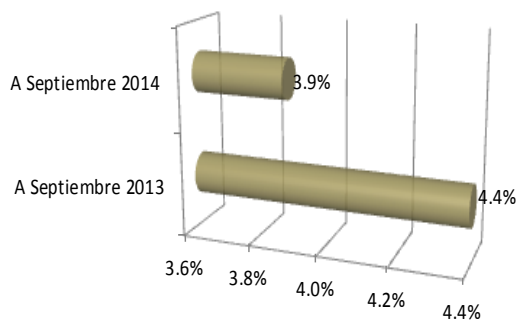
Fuente: INPREMA

Gastos por Servicios Personales en relación a la Inversión de la Institución

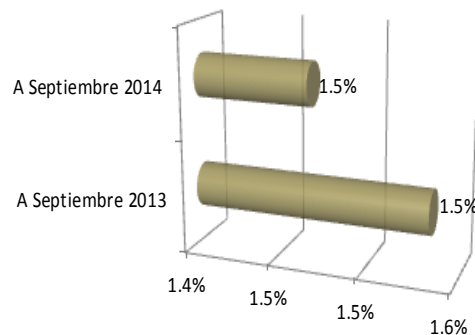
(Cifras en millones de Lempiras)



Servicios Personales como porcentaje del Gasto Corriente



Servicios Personales como porcentaje de los Ingresos Totales



Dirección General de Instituciones Descentralizadas (DGID)

Informe de Recursos Humanos del Sector Público Descentralizado a Septiembre 2014

SUPLIDORA NACIONAL DE PRODUCTOS BÁSICOS (BANASUPRO)

SUPLIDORA NACIONAL DE PRODUCTOS BÁSICOS (BANASUPRO)

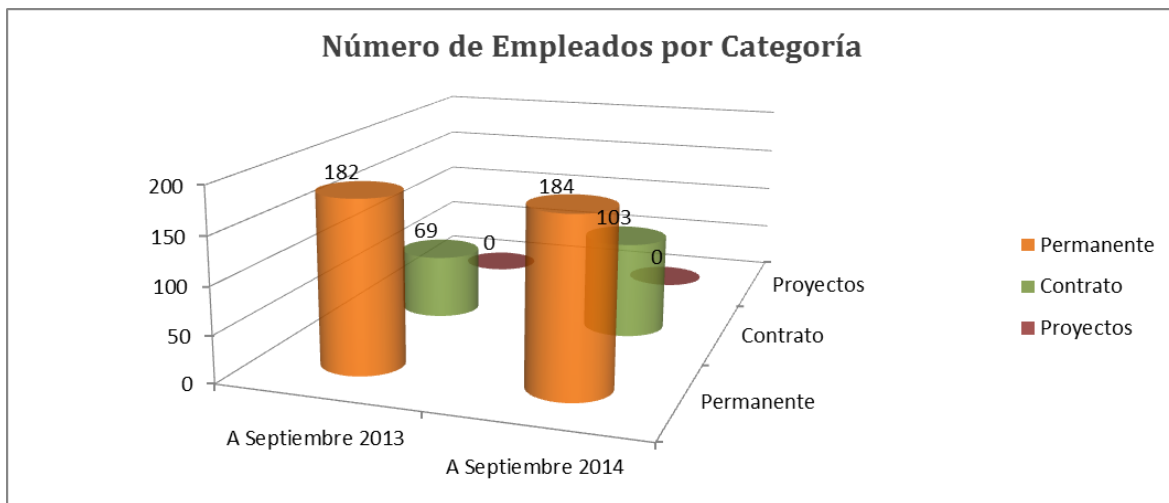
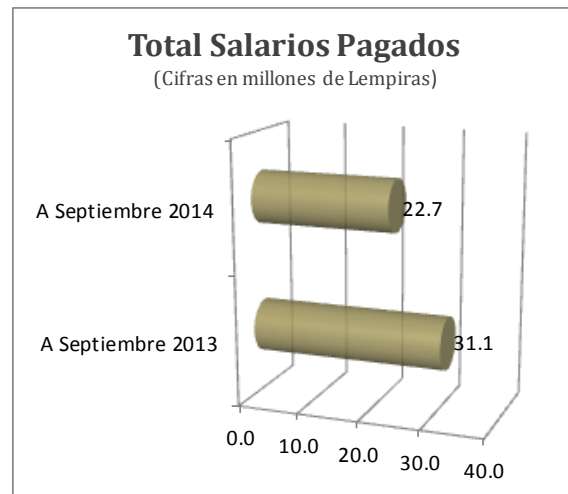
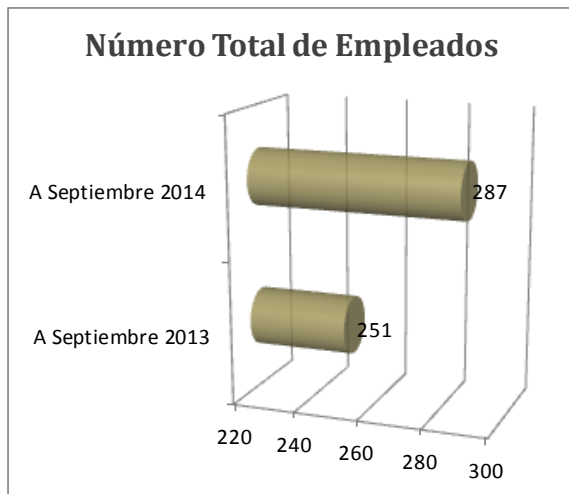
PERSONAL Y SUELDOS PAGADOS

SEPTIEMBRE 2013 - SEPTIEMBRE 2014

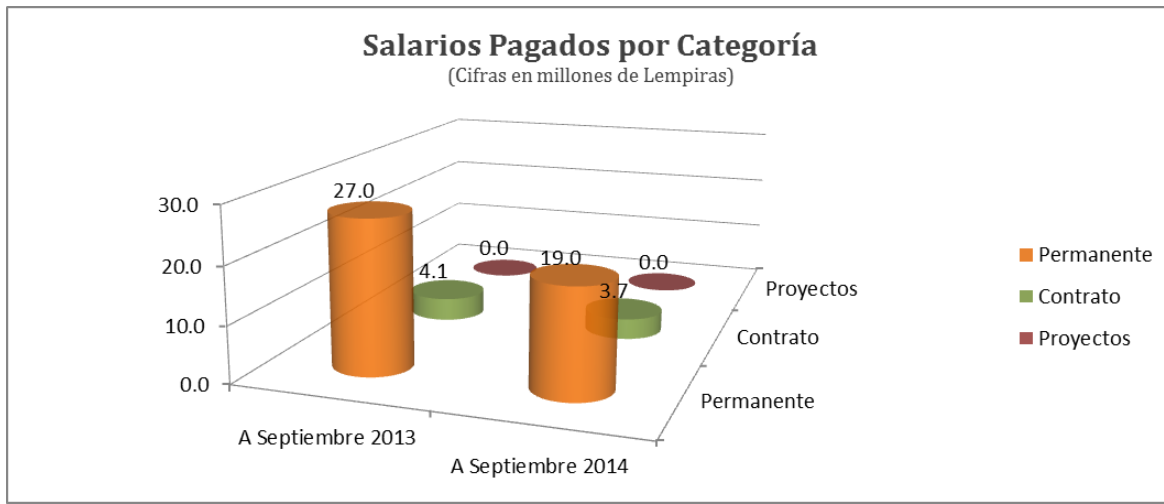
(Salarios en millones de Lempiras)

Concepto	A Septiembre 2013		A Septiembre 2014		Variación Plazas		Variación Sueldos	
	Plazas	Sueldos	Plazas	Sueldos	Absoluta	Relativa	Absoluta	Relativa
Permanente	182	27.0	184	19.0	2	1%	-8.0	-30%
Contrato	69	4.1	103	3.7	34	49%	-0.4	-10%
Proyectos	0	0.0	0	0.0	0	-	0.0	-
Total	251	31.1	287	22.7	36	14%	-8.4	-27%

Fuente: BANASUPRO



Dirección General de Instituciones Descentralizadas (DGID)
Informe de Recursos Humanos del Sector Público Descentralizado a Septiembre 2014

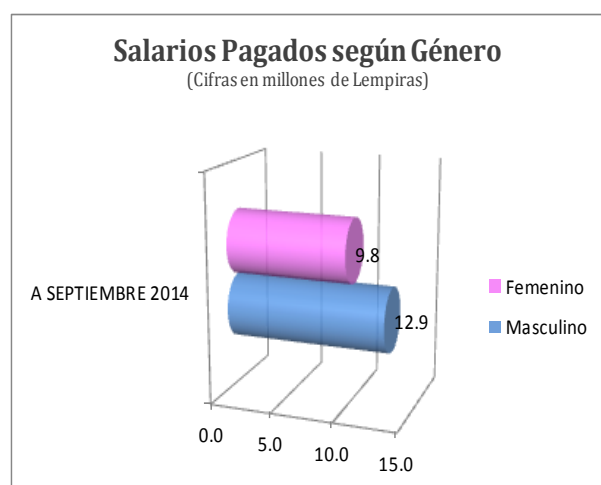
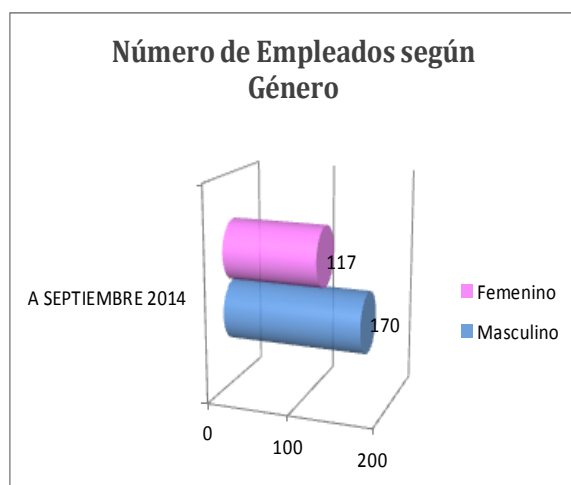


SUPLIDORA NACIONAL DE PRODUCTOS BÁSICOS (BANASUPRO)
PERSONAL Y SUELDOS PAGADOS
A SEPTIEMBRE 2014

(Salarios en millones de Lempiras)

Concepto	Género Masculino		Género Femenino		Total		% Masculino		% Femenino	
	Plazas	Sueldos	Plazas	Sueldos	Plazas	Sueldos	Plazas	Sueldos	Plazas	Sueldos
Permanente	100	10.2	84	8.8	184	19.0	54%	54%	46%	46%
Contrato	70	2.7	33	1.0	103	3.7	68%	73%	32%	27%
Proyectos	0	0.0	0	0.0	0	0.0	-	-	-	-
Total	170	12.9	117	9.8	287	22.7	59%	57%	41%	43%

Fuente: BANASUPRO



Dirección General de Instituciones Descentralizadas (DGID)
 Informe de Recursos Humanos del Sector Público Descentralizado a Septiembre 2014

SUPLIDORA NACIONAL DE PRODUCTOS BÁSICOS (BANASUPRO)
EJECUCIÓN PRESUPUESTARIA ACUMULADA
SEPTIEMBRE 2013 - SEPTIEMBRE 2014

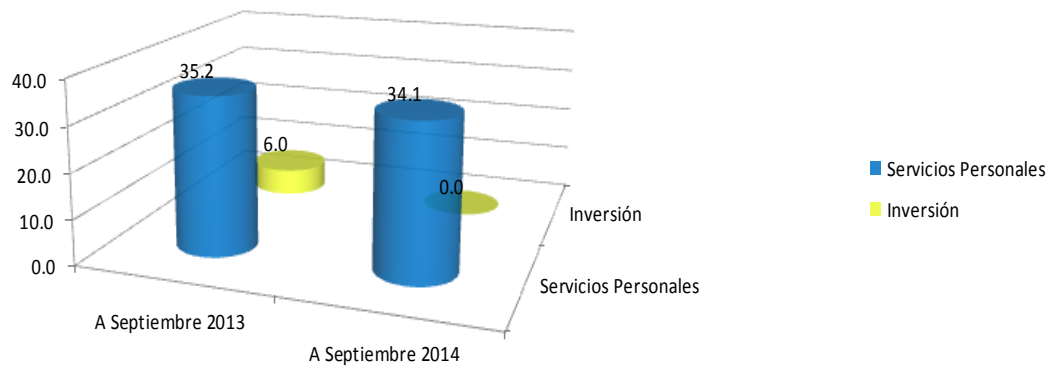
(Cifras en millones de Lempiras)

Periodo	Ingreso Total	Ingreso Corriente	Gasto total	Gasto Corriente	Servicios Personales	Inversión	Relación de los Servicios Personales vs	
							Ingresos Totales	Gasto Corriente
A sep./ 2013	368.7	368.7	368.7	281.5	35.2	6.0	9.5%	12.5%
A sep./ 2014	376.4	376.4	376.4	274.7	34.1	0.0	9.1%	12.4%

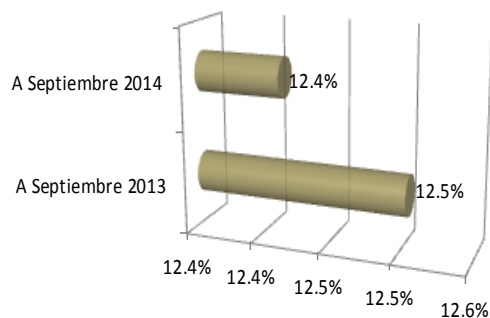
Fuente: BANASUPRO

Gastos por Servicios Personales en relación a la Inversión de la Institución

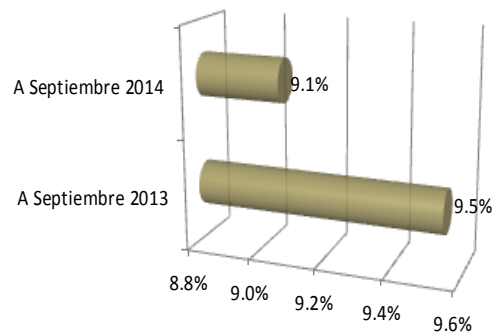
(Cifras en millones de Lempiras)



Servicios Personales como porcentaje del Gasto Corriente



Servicios Personales como porcentaje de los Ingresos Totales



Dirección General de Instituciones Descentralizadas (DGID)
 Informe de Recursos Humanos del Sector Público Descentralizado a Septiembre 2014

Instituto de Previsión Militar (IPM)


INSTITUTO DE PREVISIÓN MILITAR (IPM)
PERSONAL Y SUELDOS PAGADOS
SEPTIEMBRE 2013 - SEPTIEMBRE 2014

(Salarios en millones de Lempiras)

Concepto	A Septiembre 2013		A Septiembre 2014		Variación Plazas		Variación Sueldos	
	Plazas	Sueldos	Plazas	Sueldos	Absoluta	Relativa	Absoluta	Relativa
Permanente	192	29.1	197	31.2	5	3%	2.1	7%
Contrato	32	2.3	37	2.8	5	16%	0.5	22%
Proyectos	0	0.0	0	0.0	0	-	0.0	-
Total	224	31.4	234	34.0	10	4%	2.6	8%

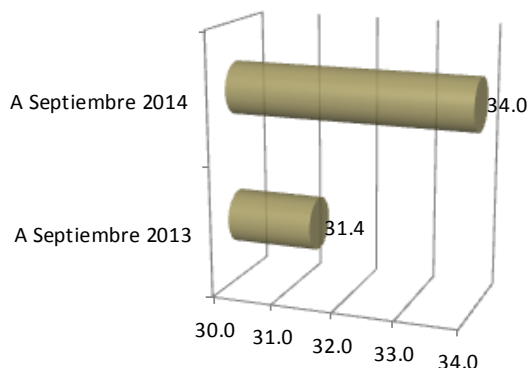
Fuente: IPM

Número Total de Empleados

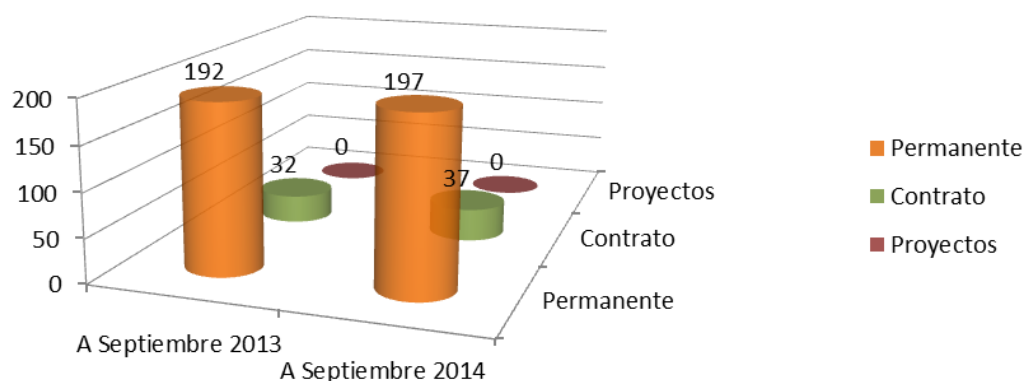


Total Salarios Pagados

(Cifras en millones de Lempiras)

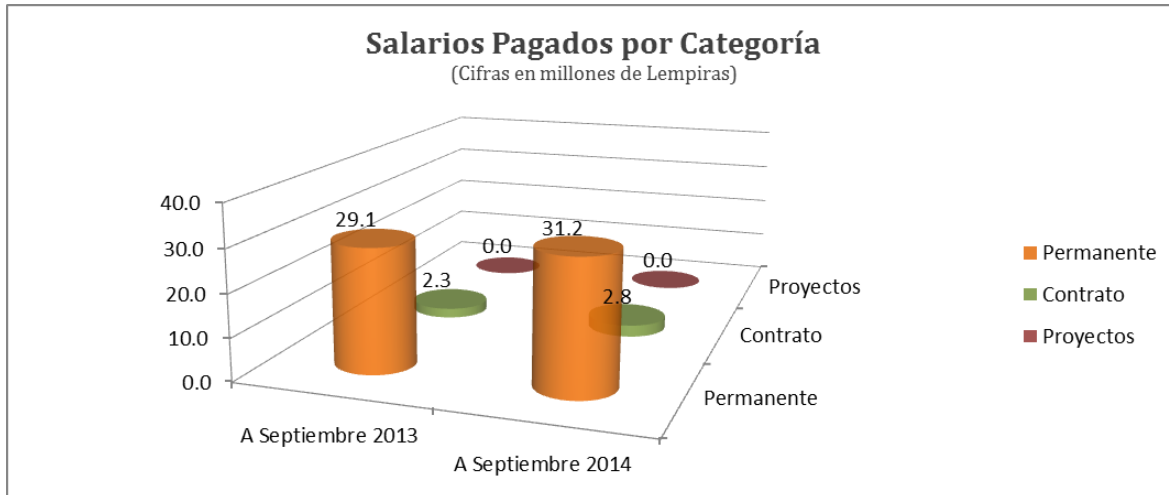


Número de Empleados por Categoría



Dirección General de Instituciones Descentralizadas (DGID)

Informe de Recursos Humanos del Sector Público Descentralizado a Septiembre 2014

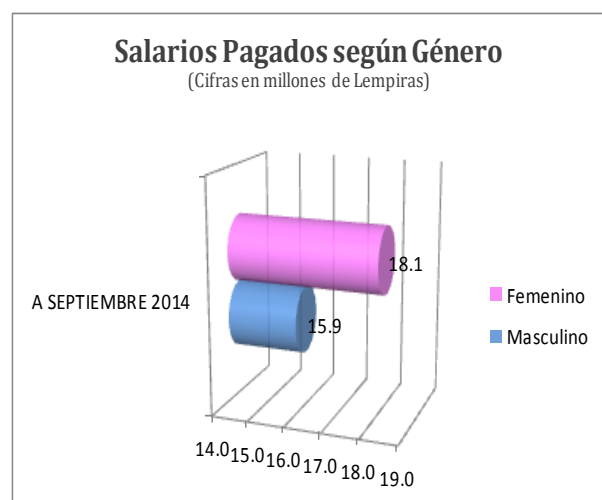
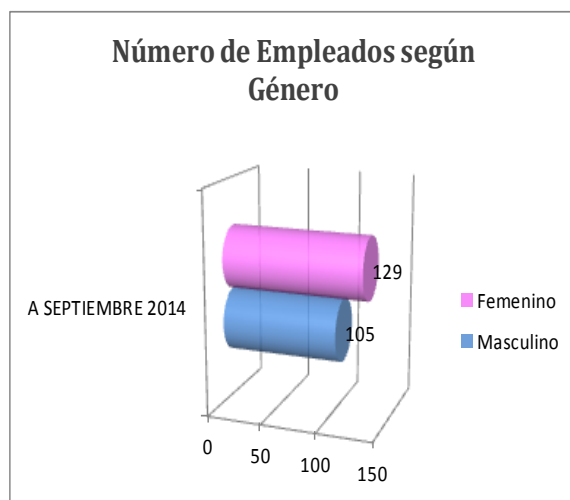


INSTITUTO DE PREVISIÓN MILITAR (IPM)
PERSONAL Y SUELDOS PAGADOS
A SEPTIEMBRE 2014

(Salarios en millones de Lempiras)

Concepto	Género Masculino		Género Femenino		Total		% Masculino		% Femenino	
	Plazas	Sueldos	Plazas	Sueldos	Plazas	Sueldos	Plazas	Sueldos	Plazas	Sueldos
Permanente	88	14.4	109	16.8	197	31.2	45%	46%	55%	54%
Contrato	17	1.5	20	1.3	37	2.8	46%	54%	54%	46%
Proyectos	0	0.0	0	0.0	0	0.0	-	-	-	-
Total	105	15.9	129	18.1	234	34.0	45%	47%	55%	53%

Fuente: IPM



Dirección General de Instituciones Descentralizadas (DGID)
 Informe de Recursos Humanos del Sector Público Descentralizado a Septiembre 2014

INSTITUTO DE PREVISIÓN MILITAR (IPM)
EJECUCIÓN PRESUPUESTARIA ACUMULADA
SEPTIEMBRE 2013 - SEPTIEMBRE 2014

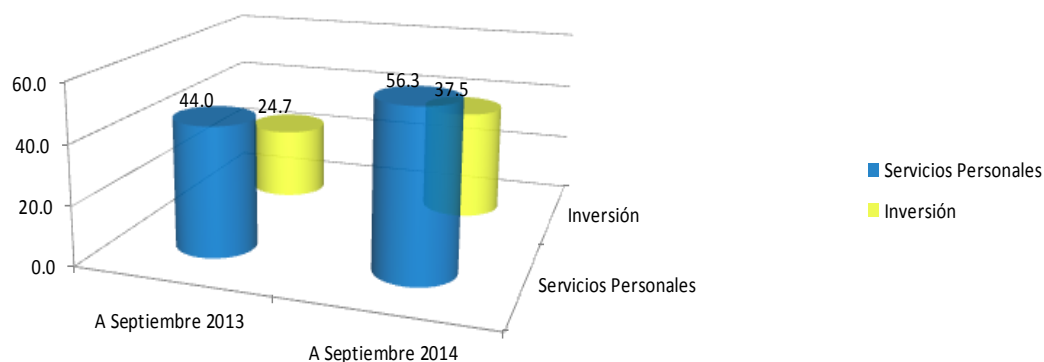
(Cifras en millones de Lempiras)

Periodo	Ingreso Total	Ingreso Corriente	Gasto total	Gasto Corriente	Servicios Personales	Inversión	Relación de los Servicios Personales vs	
							Ingresos Totales	Gasto Corriente
A sep./ 2013	1,931.4	1,292.0	1,386.0	403.3	44.0	24.7	2.3%	10.9%
A sep./ 2014	3,716.4	2,261.1	3,716.4	641.0	56.3	37.5	1.5%	8.8%

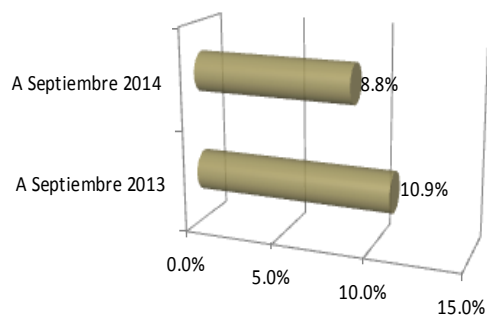
Fuente: IPM

Gastos por Servicios Personales en relación a la Inversión de la Institución

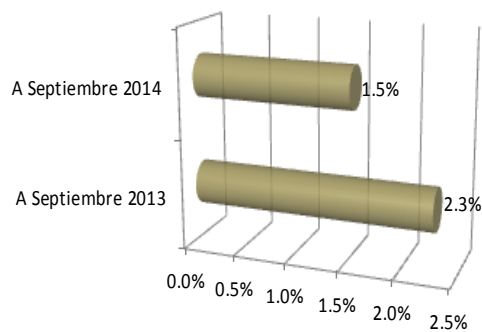
(Cifras en millones de Lempiras)



Servicios Personales como porcentaje del Gasto Corriente



Servicios Personales como porcentaje de los Ingresos Totales



Dirección General de Instituciones Descentralizadas (DGID)
 Informe de Recursos Humanos del Sector Público Descentralizado a Septiembre 2014

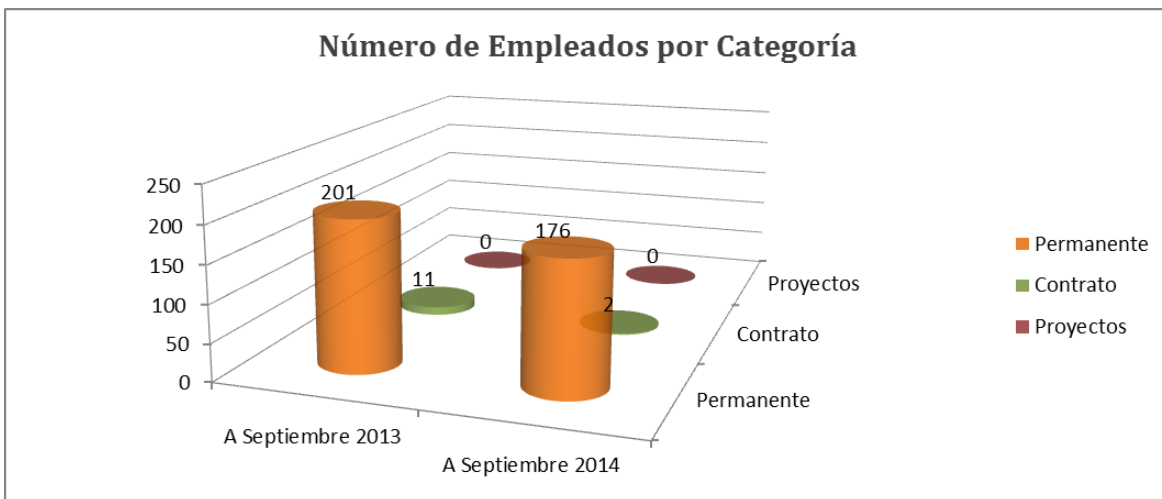
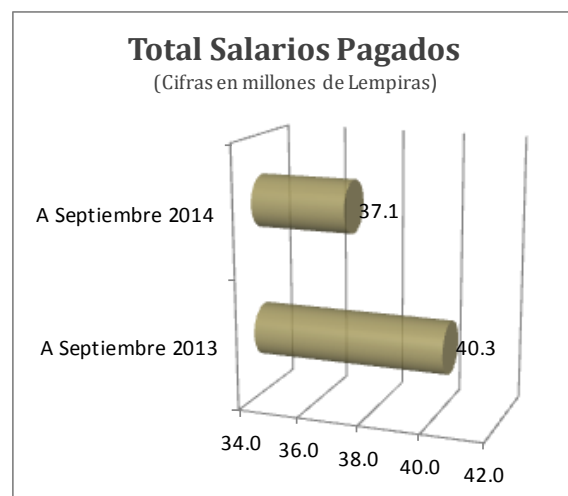
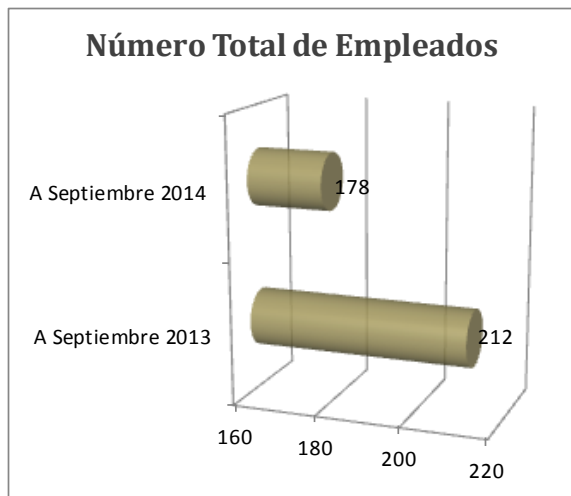
PATRONATO NACIONAL DE LA INFANCIA (PANI)

PATRONATO NACIONAL DE LA INFANCIA (PANI) PERSONAL Y SUELDOS PAGADOS SEPTIEMBRE 2013 - SEPTIEMBRE 2014

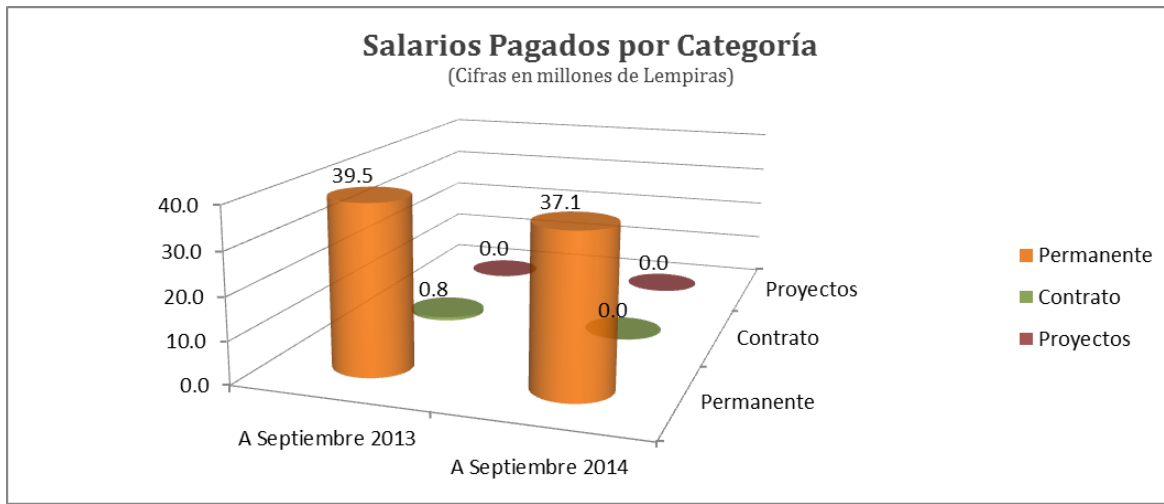
(Salarios en millones de Lempiras)

Concepto	A Septiembre 2013		A Septiembre 2014		Variación Plazas		Variación Sueldos	
	Plazas	Sueldos	Plazas	Sueldos	Absoluta	Relativa	Absoluta	Relativa
Permanente	201	39.5	176	37.1	-25	-12%	-2.4	-6%
Contrato	11	0.8	2	0.0	-9	-82%	-0.8	-98%
Proyectos	0	0.0	0	0.0	0	-	0.0	-
Total	212	40.3	178	37.1	-34	-16%	-3.2	-8%

Fuente: PANI



Dirección General de Instituciones Descentralizadas (DGID)
Informe de Recursos Humanos del Sector Público Descentralizado a Septiembre 2014

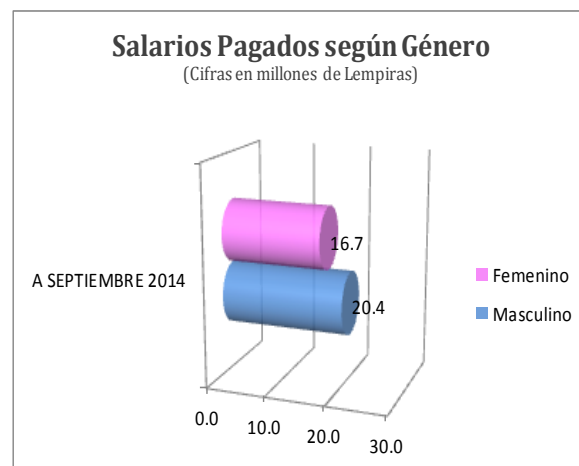
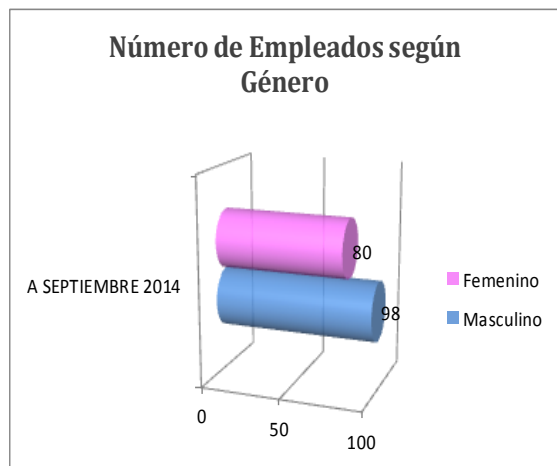


PATRONATO NACIONAL DE LA INFANCIA (PANI)
PERSONAL Y SUELDOS PAGADOS
A SEPTIEMBRE 2014

(Salarios en millones de Lempiras)

Concepto	Género Masculino		Género Femenino		Total		% Masculino		% Femenino	
	Plazas	Sueldos	Plazas	Sueldos	Plazas	Sueldos	Plazas	Sueldos	Plazas	Sueldos
Permanente	97	20.4	79	16.7	176	37.1	55%	55%	45%	45%
Contrato	1	0.0	1	0.0	2	0.0	50%	47%	50%	53%
Proyectos	0	0.0	0	0.0	0	0.0	-	-	-	-
Total	98	20.4	80	16.7	178	37.1	55%	55%	45%	45%

Fuente: PANI



Dirección General de Instituciones Descentralizadas (DGID)
 Informe de Recursos Humanos del Sector Público Descentralizado a Septiembre 2014

PATRONATO NACIONAL DE LA INFANCIA (PANI)
EJECUCIÓN PRESUPUESTARIA ACUMULADA
SEPTIEMBRE 2013 - SEPTIEMBRE 2014

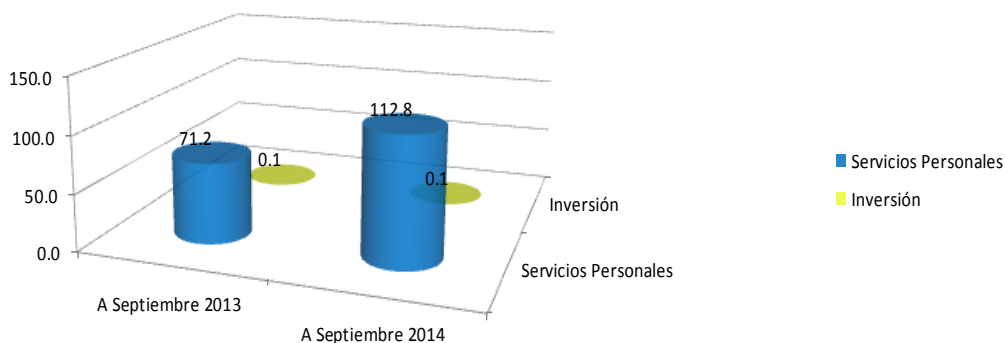
(Cifras en millones de Lempiras)

Periodo	Ingreso Total	Ingreso Corriente	Gasto total	Gasto Corriente	Servicios Personales	Inversión	Relación de los Servicios Personales vs	
							Ingresos Totales	Gasto Corriente
A sep./ 2013	286.7	146.9	239.5	168.2	71.2	0.1	24.8%	42.3%
A sep./ 2014	330.9	126.1	309.8	309.7	112.8	0.1	34.1%	36.4%

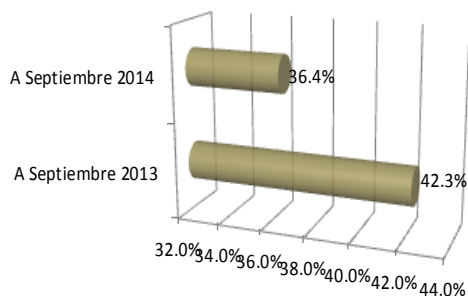
Fuente: PANI

Gastos por Servicios Personales en relación a la Inversión de la Institución

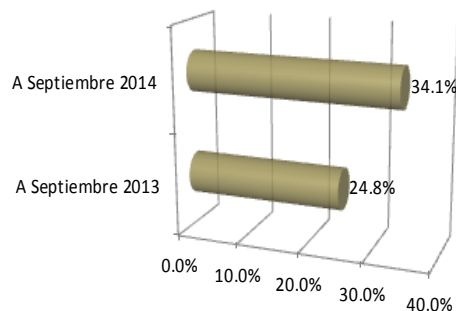
(Cifras en millones de Lempiras)



Servicios Personales como porcentaje del Gasto Corriente



Servicios Personales como porcentaje de los Ingresos Totales



Dirección General de Instituciones Descentralizadas (DGID)
 Informe de Recursos Humanos del Sector Público Descentralizado a Septiembre 2014

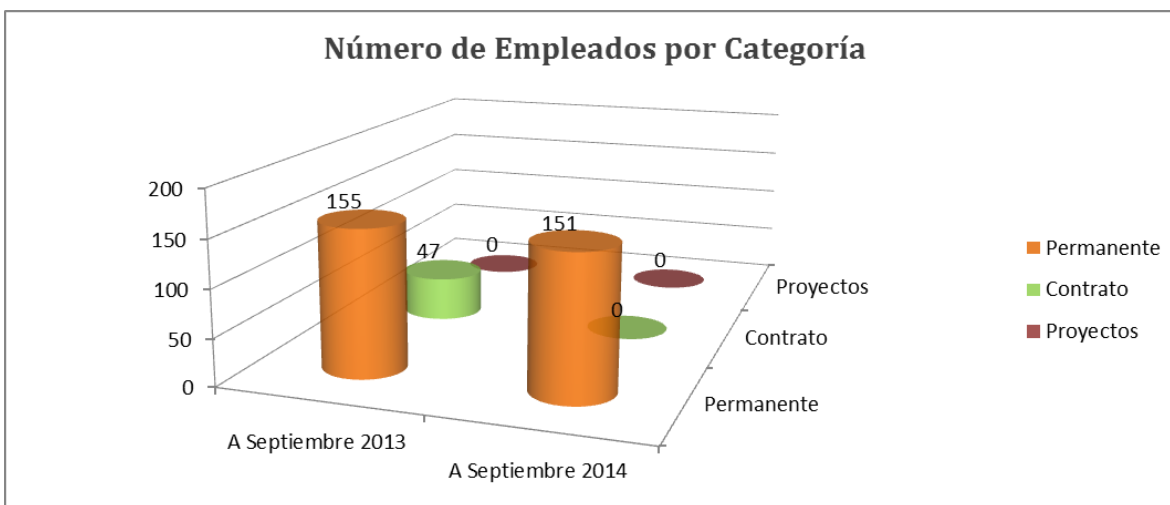
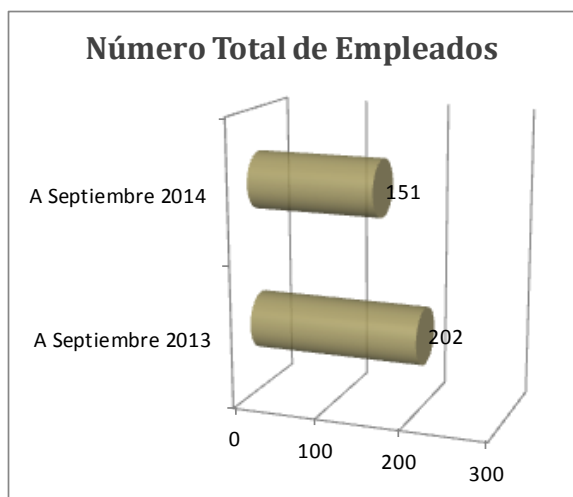
COMISIÓN NACIONAL PRO-INSTALACIONES DEPORTIVAS Y MEJORAMIENTO DEL DEPORTE

COMISIÓN NACIONAL PRO-INSTALACIONES DEPORTIVAS Y MEJORAMIENTO DEL DEPORTE (CONAPID) PERSONAL Y SUELDOS PAGADOS SEPTIEMBRE 2013 - SEPTIEMBRE 2014

(Salarios en millones de Lempiras)

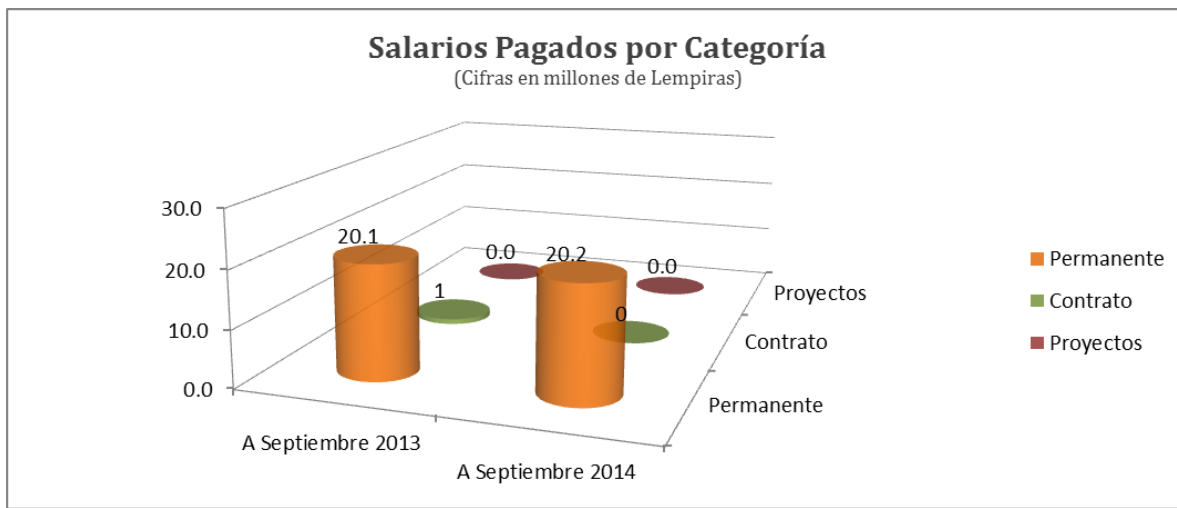
Concepto	A Septiembre 2013		A Septiembre 2014		Variación Plazas		Variación Sueldos	
	Plazas	Sueldos	Plazas	Sueldos	Absoluta	Relativa	Absoluta	Relativa
Permanente	155	20.1	151	20.2	-4	-3%	0.1	0%
Contrato	47	1	0	0	-47	-100%	-0.9	-100%
Proyectos	0	0.0	0	0.0	0	-	0.0	-
Total	202	21.0	151	20.2	-51	-25%	-0.8	-4%

Fuente: CONAPID



Dirección General de Instituciones Descentralizadas (DGID)

Informe de Recursos Humanos del Sector Público Descentralizado a Septiembre 2014



COMISIÓN NACIONAL PRO-INSTALACIONES DEPORTIVAS Y MEJORAMIENTO DEL DEPORTE (CONAPID)

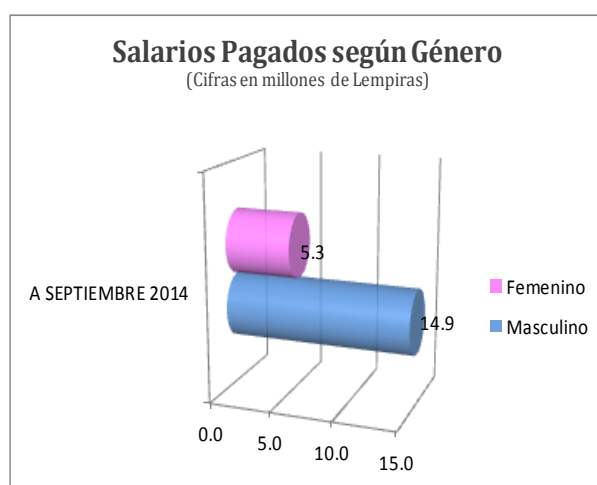
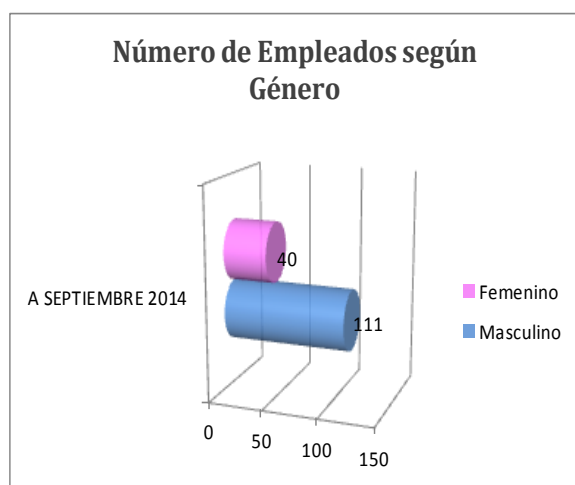
PERSONAL Y SUELDOS PAGADOS

A SEPTIEMBRE 2014

(Salarios en millones de Lempiras)

Concepto	Género Masculino		Género Femenino		Total		% Masculino		% Femenino	
	Plazas	Sueldos	Plazas	Sueldos	Plazas	Sueldos	Plazas	Sueldos	Plazas	Sueldos
Permanente	111	14.9	40	5.3	151	20.2	74%	74%	26%	26%
Contrato	0	0.0	0	0.0	0	0.0	0%	0%	0%	0%
Proyectos	0	0.0	0	0.0	0	0.0	-	-	-	-
Total	111	14.9	40	5.3	151	20.2	74%	74%	26%	26%

Fuente: CONAPID



Dirección General de Instituciones Descentralizadas (DGID)

Informe de Recursos Humanos del Sector Público Descentralizado a Septiembre 2014

COMISIÓN NACIONAL PRO-INSTALACIONES DEPORTIVAS Y MEJORAMIENTO DEL DEPORTE (CONAPID)
EJECUCIÓN PRESUPUESTARIA ACUMULADA
SEPTIEMBRE 2013 - SEPTIEMBRE 2014

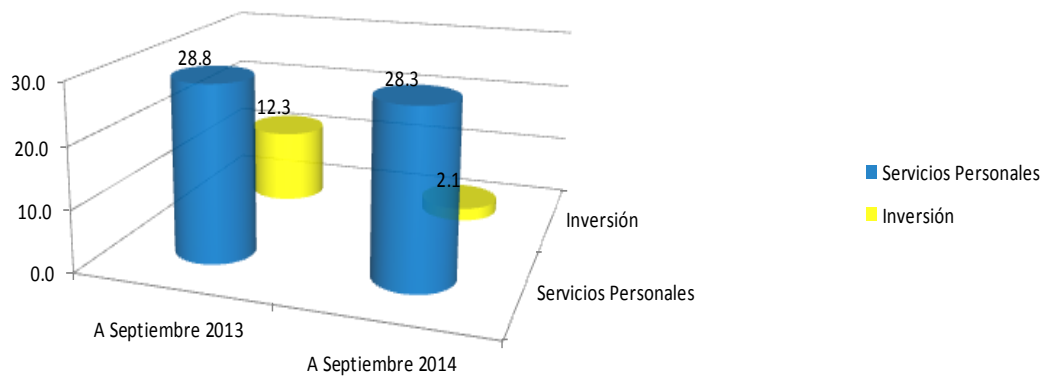
(Cifras en millones de Lempiras)

Periodo	Ingreso Total	Ingreso Corriente	Gasto total	Gasto Corriente	Servicios Personales	Inversión	Relación de los Servicios Personales vs	
							Ingresos Totales	Gasto Corriente
A sep./ 2013	57.1	57.1	46.9	34.6	28.8	12.3	50.4%	83.2%
A sep./ 2014	39.0	33.9	35.0	32.8	28.3	2.1	72.6%	86.3%

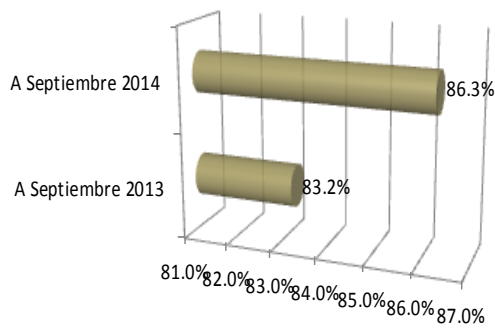
Fuente: CONAPID

Gastos por Servicios Personales en relación a la Inversión de la Institución

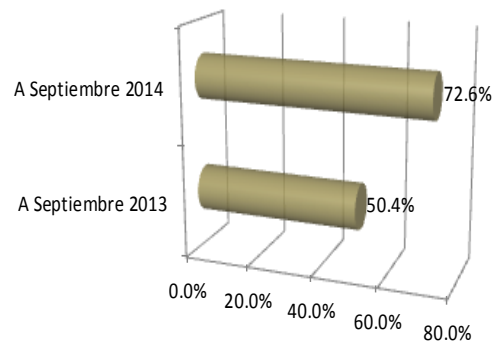
(Cifras en millones de Lempiras)



Servicios Personales como pocentaje del Gasto Corriente



Servicios Personales como pocentaje de los Ingresos Totales



Dirección General de Instituciones Descentralizadas (DGID)

Informe de Recursos Humanos del Sector Público Descentralizado a Septiembre 2014

UNIVERSIDAD DE CIENCIAS FORESTALES (U-ESNACIFOR)

UNIVERSIDAD DE CIENCIAS FORESTALES (U - ESNACIFOR)

PERSONAL Y SUELDOS PAGADOS


SEPTIEMBRE 2013 - SEPTIEMBRE 2014

(Salarios en millones de Lempiras)

Concepto	A Septiembre 2013		A Septiembre 2014		Variación Plazas		Variación Sueldos	
	Plazas	Sueldos	Plazas	Sueldos	Absoluta	Relativa	Absoluta	Relativa
Permanente	125	14.5	123	15.3	-2	-2%	0.8	6%
Contrato	72	4.8	75	5.4	3	4%	0.6	13%
Proyectos	0	0.0	0	0.0	0	-	0.0	-
Total	197	19.3	198	20.7	1	1%	1.4	7%


Fuente: U-ESNACIFOR

Número Total de Empleados

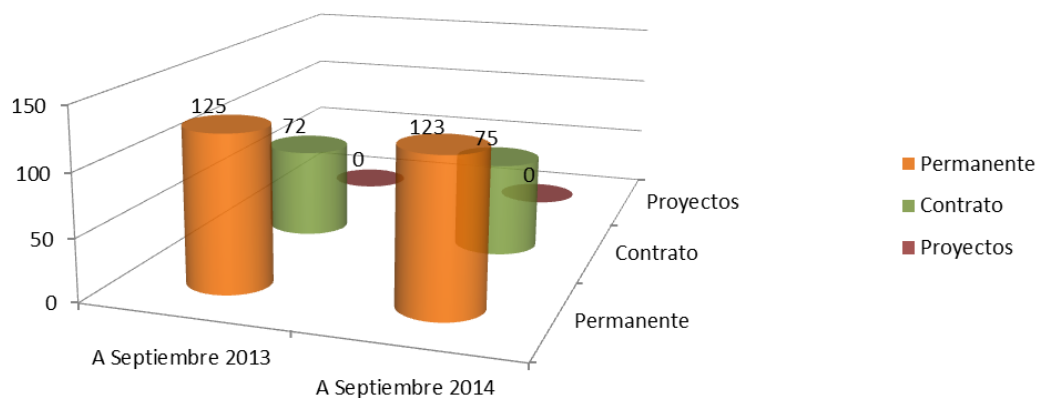


Total Salarios Pagados

(Cifras en millones de Lempiras)



Número de Empleados por Categoría

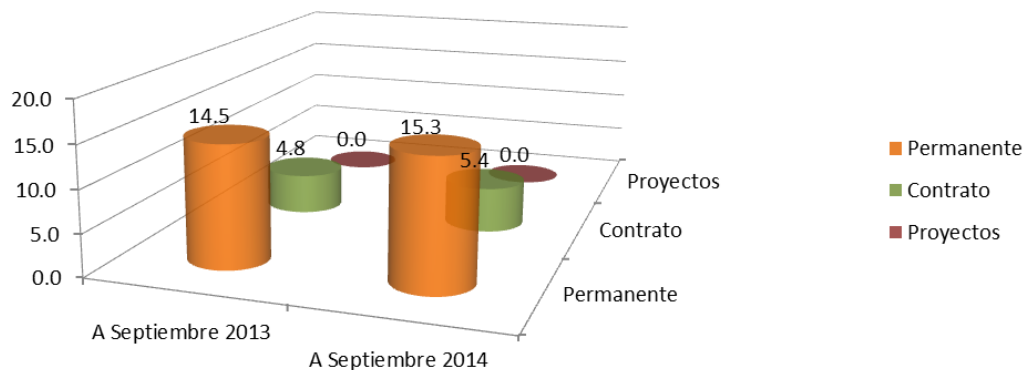


Dirección General de Instituciones Descentralizadas (DGID)

Informe de Recursos Humanos del Sector Público Descentralizado a Septiembre 2014

Salarios Pagados por Categoría

(Cifras en millones de Lempiras)



UNIVERSIDAD DE CIENCIAS FORESTALES (U - ESNACIFOR)

PERSONAL Y SUELDOS PAGADOS


A SEPTIEMBRE 2014

(Salarios en millones de Lempiras)

Concepto	Género Masculino		Género Femenino		Total		% Masculino		% Femenino	
	Plazas	Sueldos	Plazas	Sueldos	Plazas	Sueldos	Plazas	Sueldos	Plazas	Sueldos
Permanente	81	10.9	42	4.4	123	15.3	66%	71%	34%	29%
Contrato	63	4.6	12	0.8	75	5.4	84%	85%	16%	15%
Proyectos	0	0.0	0	0.0	0	0.0	-	-	-	-
Total	144	15.5	54	5.2	198	20.7	73%	75%	27%	25%

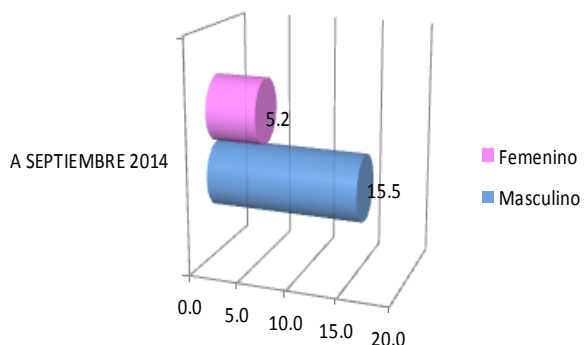
Fuente:U- ESNACIFOR

Número de Empleados según Género



Salarios Pagados según Género

(Cifras en millones de Lempiras)



Dirección General de Instituciones Descentralizadas (DGID)
 Informe de Recursos Humanos del Sector Público Descentralizado a Septiembre 2014

UNIVERSIDAD DE CIENCIAS FORESTALES (U - ESNACIFOR)
EJECUCIÓN PRESUPUESTARIA ACUMULADA
SEPTIEMBRE 2013 - SEPTIEMBRE 2014

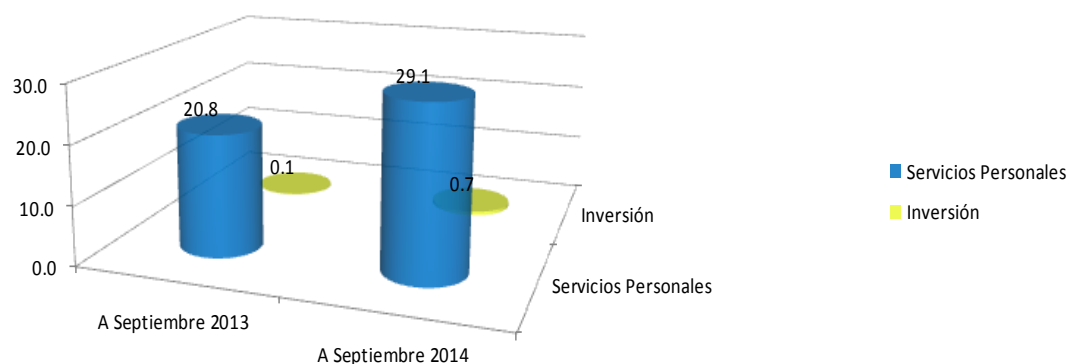
(Cifras en millones de Lempiras)

Periodo	Ingreso Total	Ingreso Corriente	Gasto total	Gasto Corriente	Servicios Personales	Inversión	Relación de los Servicios Personales vs	
							Ingresos Totales	Gasto Corriente
A sep./ 2013	28.0	27.9	46.7	40.4	20.8	0.1	74.3%	51.5%
A sep./ 2014	43.5	41.1	39.6	38.9	29.1	0.7	66.9%	74.8%

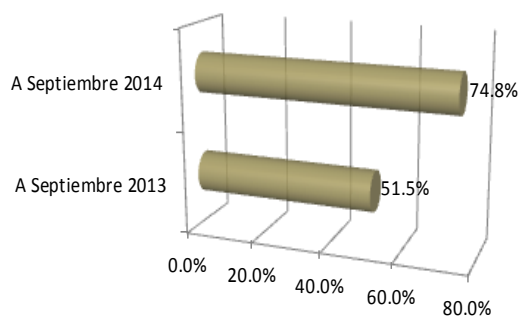
Fuente: U-ESNACIFOR

Gastos por Servicios Personales en relación a la Inversión de la Institución

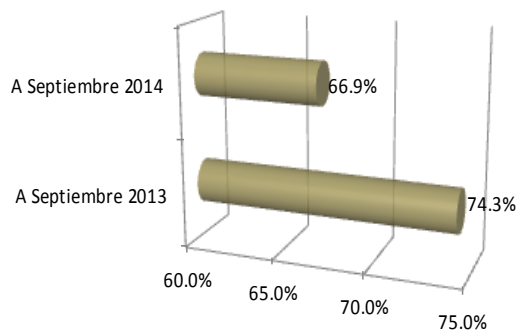
(Cifras en millones de Lempiras)



Servicios Personales como porcentaje del Gasto Corriente



Servicios Personales como porcentaje de los Ingresos Totales



Dirección General de Instituciones Descentralizadas (DGID)
 Informe de Recursos Humanos del Sector Público Descentralizado a Septiembre 2014

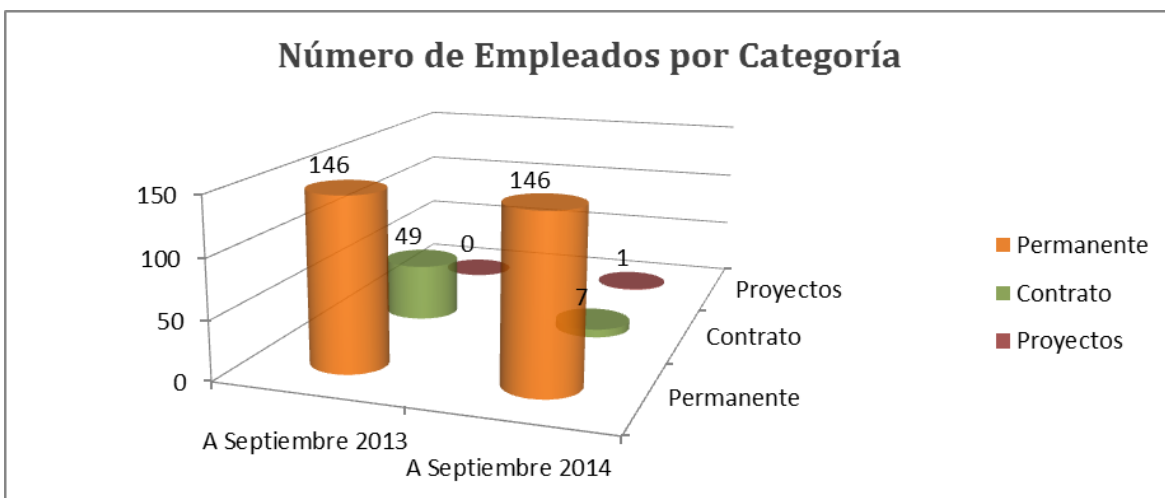
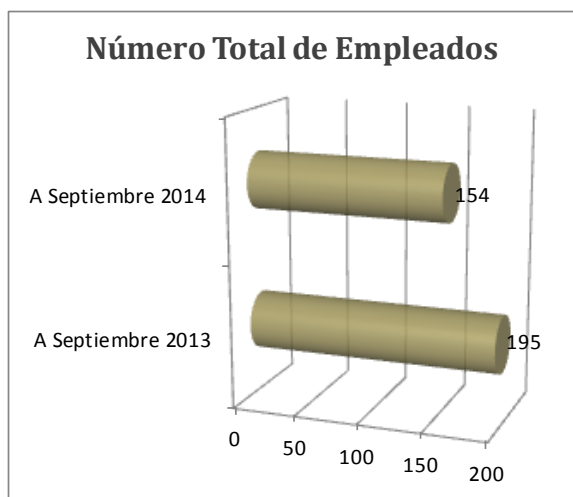
INSTITUTO HONDUREÑO DE ANTROPOLOGÍA E HISTORIA (IHAH)

INSTITUTO HONDUREÑO DE ANTROPOLOGÍA E HISTORIA (IHAH) PERSONAL Y SUELDOS PAGADOS SEPTIEMBRE 2013 - SEPTIEMBRE 2014

(Salarios en millones de Lempiras)

Concepto	A Septiembre 2013		A Septiembre 2014		Variación Plazas		Variación Sueldos	
	Plazas	Sueldos	Plazas	Sueldos	Absoluta	Relativa	Absoluta	Relativa
Permanente	146	17.7	146	18.7	0	0%	1.0	6%
Contrato	49	2.9	7	0.5	-42	-86%	-2.4	-82%
Proyectos	0	0.0	1	0.1	1	-	0.1	-
Total	195	20.6	154	19.3	-41	-21%	-1.3	-6%

Fuente: IHAH

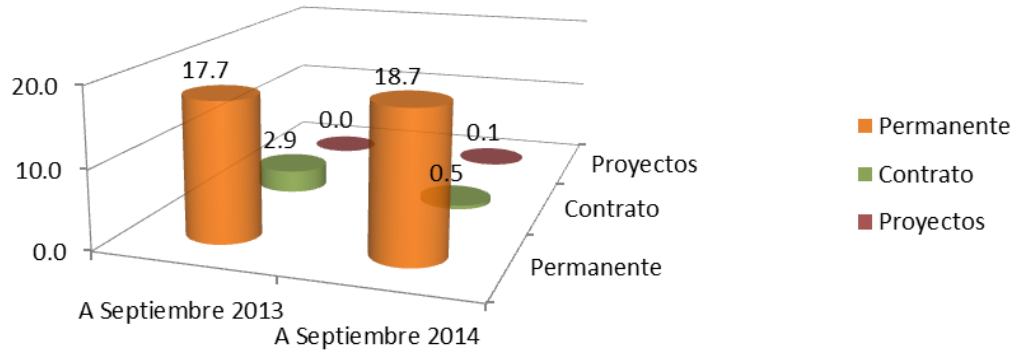


Dirección General de Instituciones Descentralizadas (DGID)

Informe de Recursos Humanos del Sector Público Descentralizado a Septiembre 2014

Salarios Pagados por Categoría

(Cifras en millones de Lempiras)



INSTITUTO HONDUREÑO DE ANTROPOLOGÍA E HISTORIA (IHAH)

PERSONAL Y SUELDOS PAGADOS


A SEPTIEMBRE 2014

(Salarios en millones de Lempiras)

Concepto	Género Masculino		Género Femenino		Total		% Masculino		% Femenino	
	Plazas	Sueldos	Plazas	Sueldos	Plazas	Sueldos	Plazas	Sueldos	Plazas	Sueldos
Permanente	91	11.7	55	7.1	146	18.7	62%	62%	38%	38%
Contrato	2	0.1	5	0.4	7	0.5	29%	24%	71%	76%
Proyectos	1	0.1	0	0.0	1	0.1	-	-	-	-
Total	94	11.8	60	7.4	154	19.3	61%	61%	39%	39%

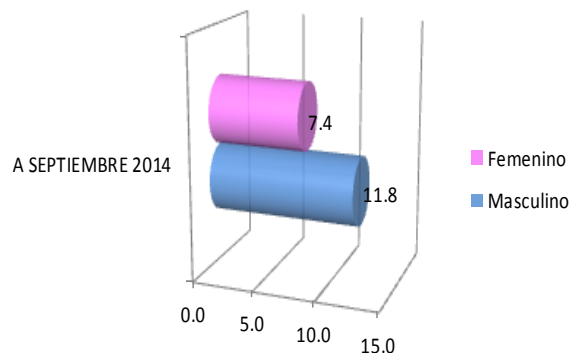
Fuente: IHAH

Número de Empleados según Género



Salarios Pagados según Género

(Cifras en millones de Lempiras)



Dirección General de Instituciones Descentralizadas (DGID)
 Informe de Recursos Humanos del Sector Público Descentralizado a Septiembre 2014

INSTITUTO HONDUREÑO DE ANTROPOLOGÍA E HISTORIA (IAH)
EJECUCIÓN PRESUPUESTARIA ACUMULADA
SEPTIEMBRE 2013 - SEPTIEMBRE 2014

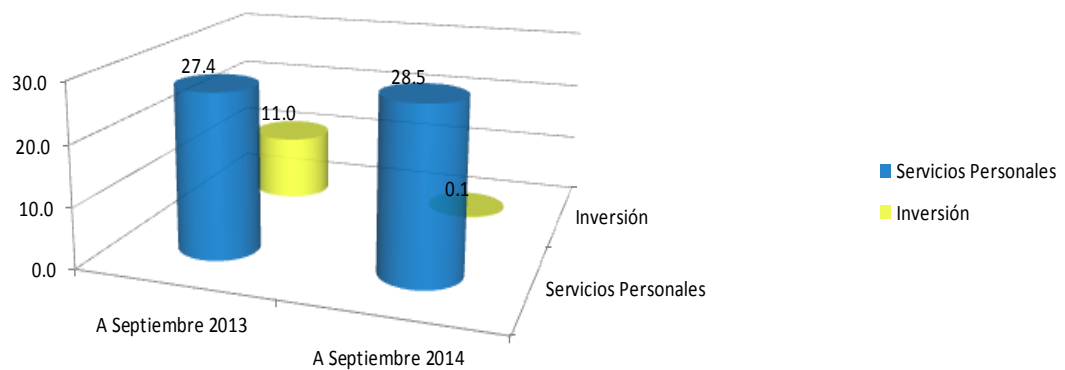
(Cifras en millones de Lempiras)

Periodo	Ingreso Total	Ingreso Corriente	Gasto total	Gasto Corriente	Servicios Personales	Inversión	Relación de los Servicios Personales vs	
							Ingresos Totales	Gasto Corriente
A sep./2013	59.5	33.8	46.1	35.1	27.4	11.0	46.1%	78.1%
A sep./ 2014	38.6	33.1	33.6	33.4	28.5	0.1	73.8%	85.3%

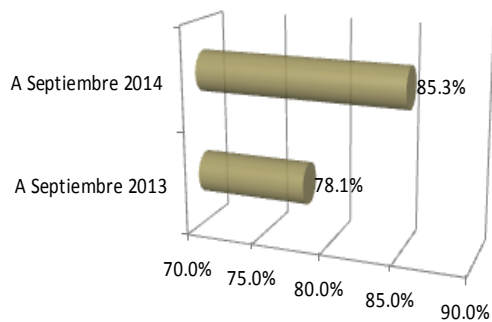
Fuente: IAH

Gastos por Servicios Personales en relación a la Inversión de la Institución

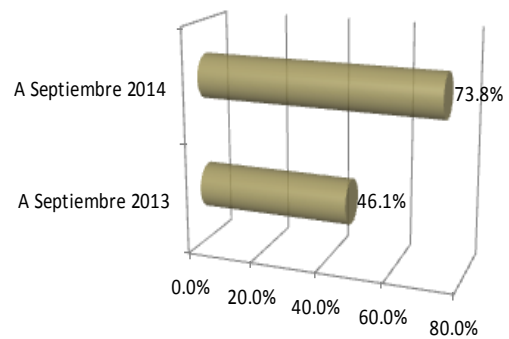
(Cifras en millones de Lempiras)



Servicios Personales como porcentaje del Gasto Corriente



Servicios Personales como porcentaje de los Ingresos Totales



Dirección General de Instituciones Descentralizadas (DGID)
 Informe de Recursos Humanos del Sector Público Descentralizado a Septiembre 2014

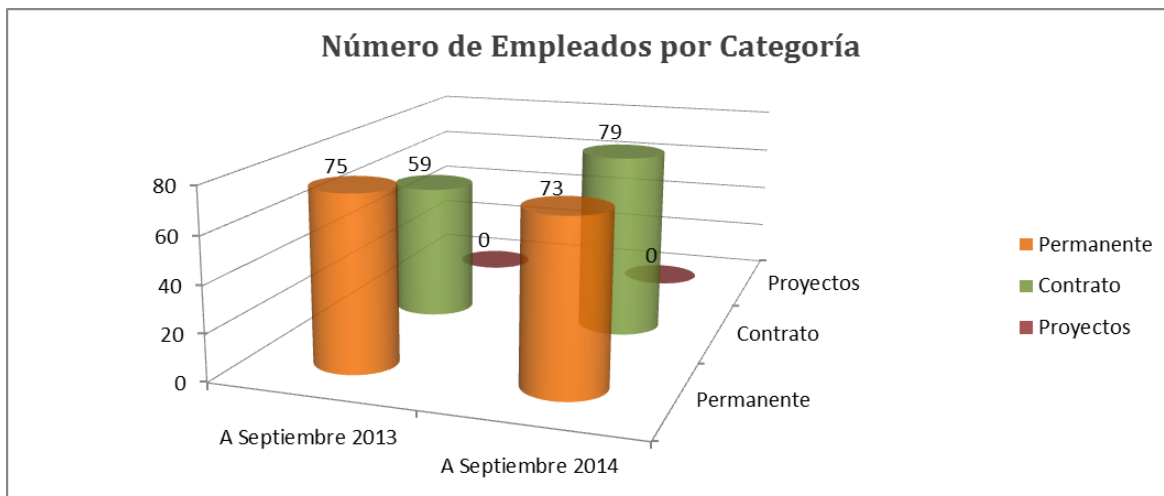
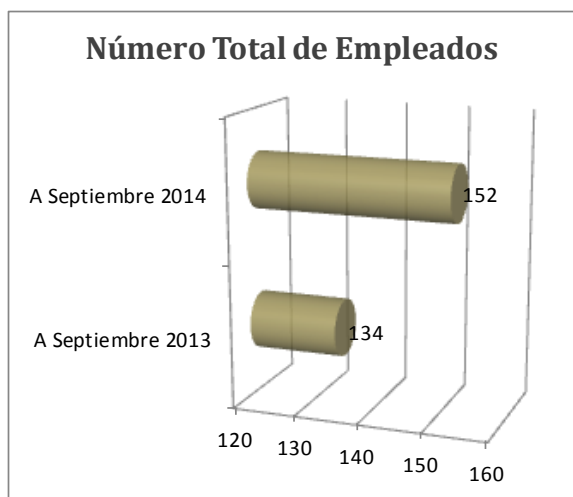
INSTITUTO NACIONAL DE ESTADÍSTICAS (INE)

INSTITUTO NACIONAL DE ESTADÍSTICAS (INE) PERSONAL Y SUELDOS PAGADOS SEPTIEMBRE 2013 - SEPTIEMBRE 2014

(Salarios en millones de Lempiras)

Concepto	A Septiembre 2013		A Septiembre 2014		Variación Plazas		Variación Sueldos	
	Plazas	Sueldos	Plazas	Sueldos	Absoluta	Relativa	Absoluta	Relativa
Permanente	75	14.5	73	16.9	-2	-3%	2.4	17%
Contrato	59	1.4	79	1.3	20	34%	-0.1	-7%
Proyectos	0	0.0	0	0.0	0	-	0.0	-
Total	134	15.9	152	18.2	18	13%	2.3	14%

Fuente: INE

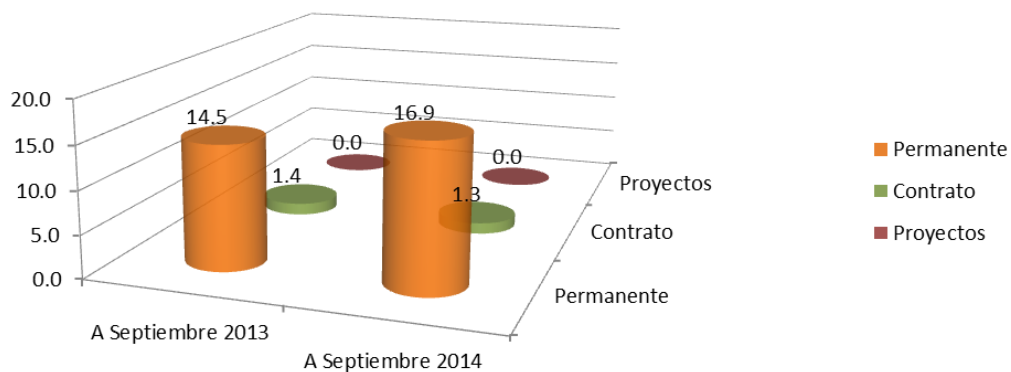


Dirección General de Instituciones Descentralizadas (DGID)

Informe de Recursos Humanos del Sector Público Descentralizado a Septiembre 2014

Salarios Pagados por Categoría

(Cifras en millones de Lempiras)



INSTITUTO NACIONAL DE ESTADÍSTICAS (INE)

PERSONAL Y SUELDOS PAGADOS


A SEPTIEMBRE 2014

(Salarios en millones de Lempiras)

Concepto	Género Masculino		Género Femenino		Total		% Masculino		% Femenino	
	Plazas	Sueldos	Plazas	Sueldos	Plazas	Sueldos	Plazas	Sueldos	Plazas	Sueldos
Permanente	41	8.5	32	8.4	73	16.9	56%	50%	44%	50%
Contrato	36	0.3	43	0.9	79	1.3	46%	28%	54%	72%
Proyectos	0	0.0	0	0.0	0	0.0	-	-	-	-
Total	77	8.8	75	9.3	152	18.2	51%	49%	49%	51%

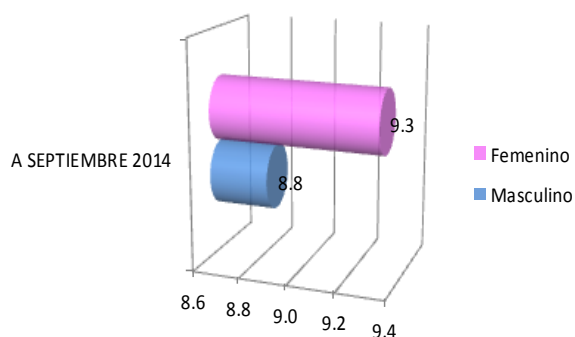
Fuente: INE

Número de Empleados según Género



Salarios Pagados según Género

(Cifras en millones de Lempiras)



Dirección General de Instituciones Descentralizadas (DGID)
 Informe de Recursos Humanos del Sector Público Descentralizado a Septiembre 2014

INSTITUTO NACIONAL DE ESTADÍSTICAS (INE)
EJECUCIÓN PRESUPUESTARIA ACUMULADA
SEPTIEMBRE 2013 - SEPTIEMBRE 2014

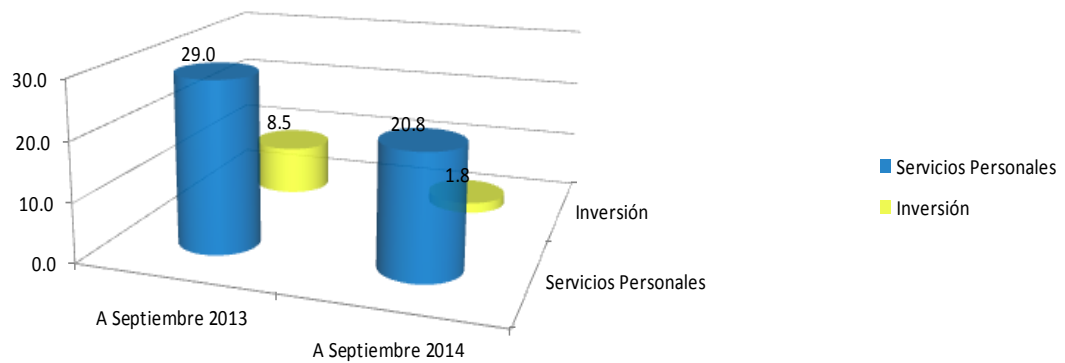
(Cifras en millones de Lempiras)

Periodo	Ingreso Total	Ingreso Corriente	Gasto total	Gasto Corriente	Servicios Personales	Inversión	Relación de los Servicios Personales vs	
							Ingresos Totales	Gasto Corriente
A sep./ 2013	381.4	92.5	381.4	371.9	29.0	8.5	7.6%	7.8%
A sep./ 2014	75.4	72.7	82.5	80.7	20.8	1.8	27.6%	25.8%

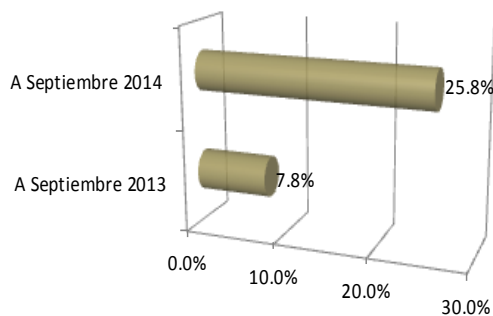
Fuente: INE

Gastos por Servicios Personales en relación a la Inversión de la Institución

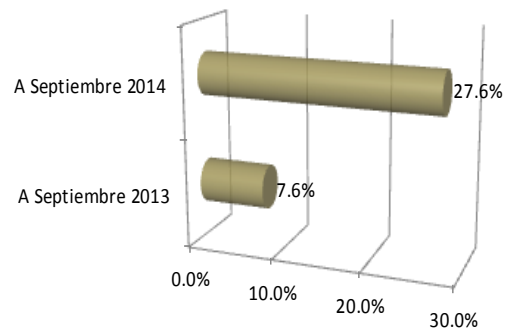
(Cifras en millones de Lempiras)



Servicios Personales como porcentaje del Gasto Corriente



Servicios Personales como porcentaje de los Ingresos Totales



Dirección General de Instituciones Descentralizadas (DGID)

Informe de Recursos Humanos del Sector Público Descentralizado a Septiembre 2014

BANCO HONDUREÑO PARA LA PRODUCCIÓN Y LA VIVIENDA (BANHPROVI)

BANCO HONDUREÑO PARA LA PRODUCCIÓN Y LA VIVIENDA (BANHPROVI)

PERSONAL Y SUELDOS PAGADOS


SEPTIEMBRE 2013 - SEPTIEMBRE 2014

(Salarios en millones de Lempiras)

Concepto	A Septiembre 2013		A Septiembre 2014		Variación Plazas		Variación Sueldos	
	Plazas	Sueldos	Plazas	Sueldos	Absoluta	Relativa	Absoluta	Relativa
Permanente	122	40.0	128	35.4	6	5%	-4.6	-12%
Contrato	0	0.0	2	0.1	2	0.0	0.1	0.0
Proyectos	1	0.0	0	0.0	-1	-100%	0.0	0%
Total	123	40.0	130	35.5	7	6%	-4.5	-11%

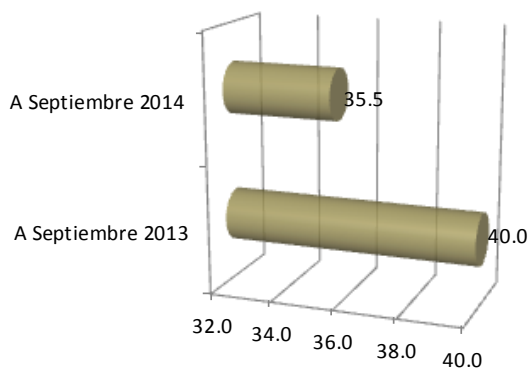
Fuente: BANHPROVI

Número Total de Empleados

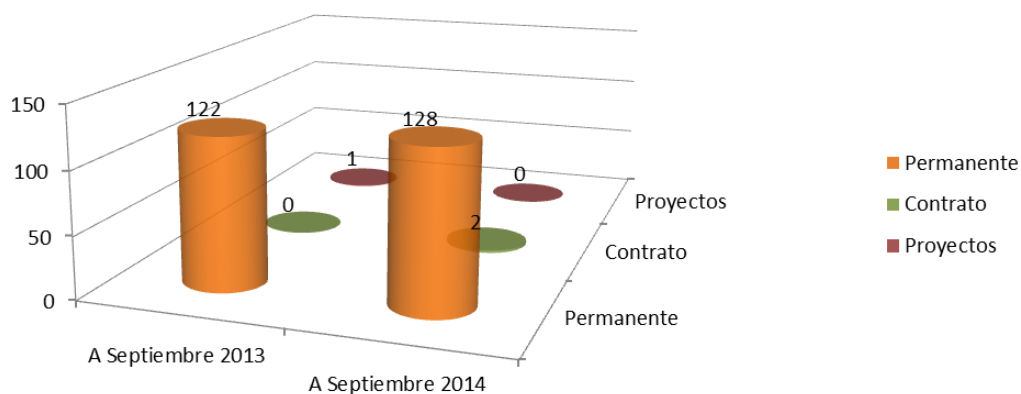


Total Salarios Pagados

(Cifras en millones de Lempiras)



Número de Empleados por Categoría

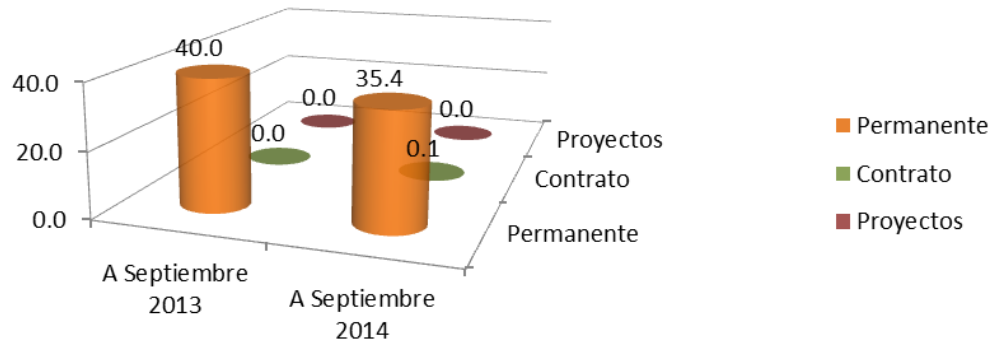


Dirección General de Instituciones Descentralizadas (DGID)

Informe de Recursos Humanos del Sector Público Descentralizado a Septiembre 2014

Salarios Pagados por Categoría

(Cifras en millones de Lempiras)



BANCO HONDUREÑO PARA LA PRODUCCIÓN Y LA VIVIENDA (BANHPROVI)

PERSONAL Y SUELDOS PAGADOS


A SEPTIEMBRE 2014

(Salarios en millones de Lempiras)

Concepto	Género Masculino		Género Femenino		Total		% Masculino		% Femenino	
	Plazas	Sueldos	Plazas	Sueldos	Plazas	Sueldos	Plazas	Sueldos	Plazas	Sueldos
Permanente	63	21.7	65	13.7	128	35.4	49%	61%	51%	39%
Contrato	2	0.1	0	0.0	2	0.1	-	-	-	-
Proyectos	0	0.0	0	0.0	0	0.0	0%	0%	0%	0%
Total	65	21.8	65	13.7	130	35.5	50%	61%	50%	39%


Fuente: BANHPROVI

Número de Empleados según Género



Salarios Pagados según Género

(Cifras en millones de Lempiras)



Dirección General de Instituciones Descentralizadas (DGID)
 Informe de Recursos Humanos del Sector Público Descentralizado a Septiembre 2014

BANCO HONDUREÑO PARA LA PRODUCCIÓN Y LA VIVIENDA (BANHPROVI)
EJECUCIÓN PRESUPUESTARIA ACUMULADA
SEPTIEMBRE 2013 - SEPTIEMBRE 2014

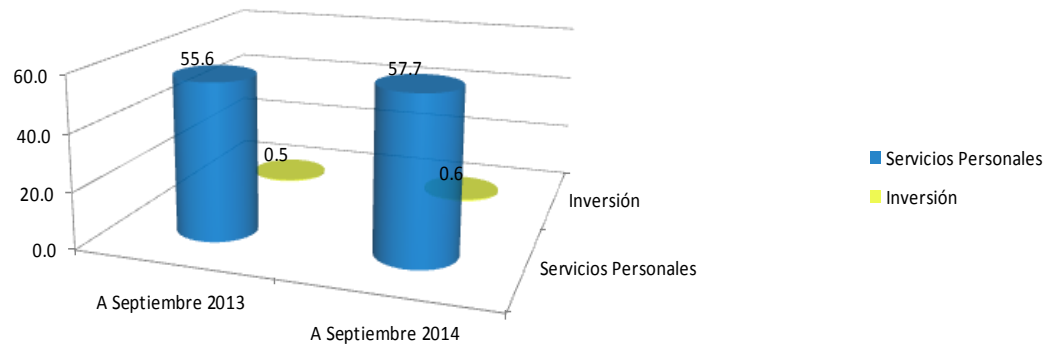
(Cifras en millones de Lempiras)

Periodo	Ingreso Total	Ingreso Corriente	Gasto total	Gasto Corriente	Servicios Personales	Inversión	Relación de los Servicios Personales vs	
							Ingresos Totales	Gasto Corriente
A sep./ 2013	2,628.9	646.5	2,628.9	274.5	55.6	0.5	2.1%	20.3%
A sep./ 2014	2,172.1	607.1	2,172.1	134.1	57.7	0.6	2.7%	43.0%

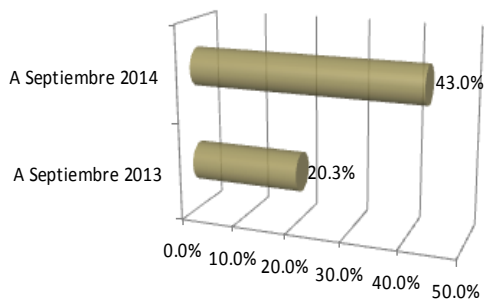
Fuente: BANHPROVI

Gastos por Servicios Personales en relación a la Inversión de la Institución

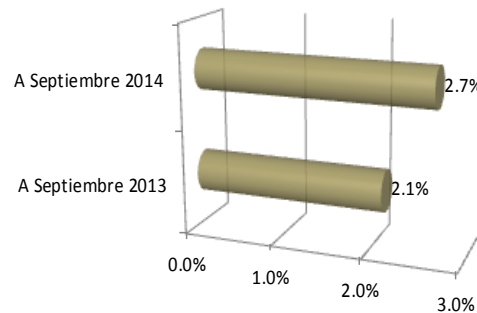
(Cifras en millones de Lempiras)



Servicios Personales como porcentaje del Gasto Corriente



Servicios Personales como porcentaje de los Ingresos Totales



Dirección General de Instituciones Descentralizadas (DGID)
 Informe de Recursos Humanos del Sector Público Descentralizado a Septiembre 2014

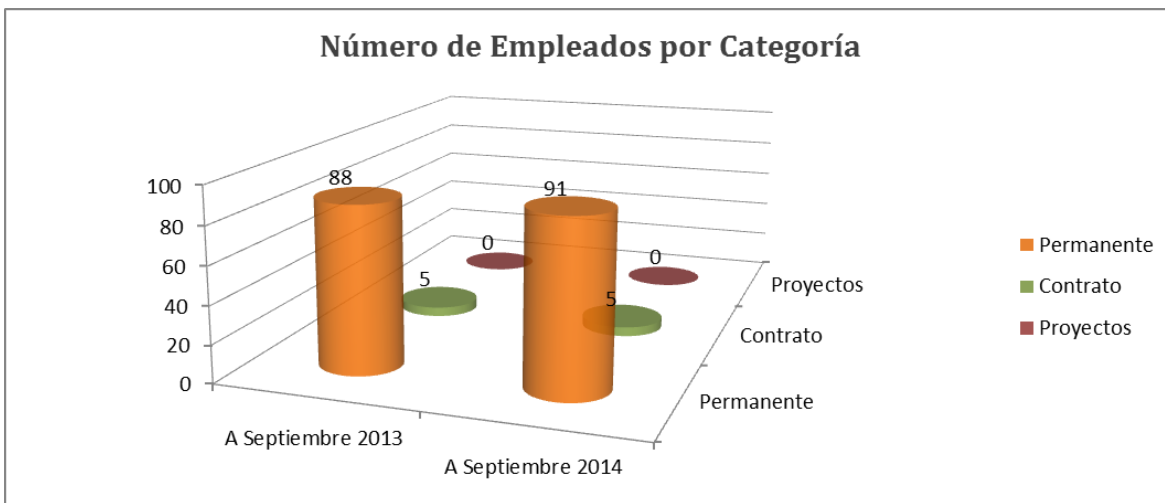
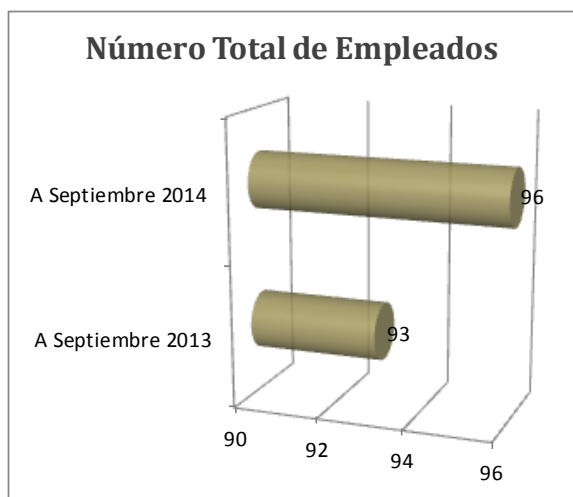
INSTITUTO HONDUREÑO DE TURISMO (IHT)

INSTITUTO HONDUREÑO DE TURISMO (IHT) PERSONAL Y SUELDOS PAGADOS SEPTIEMBRE 2013 - SEPTIEMBRE 2014

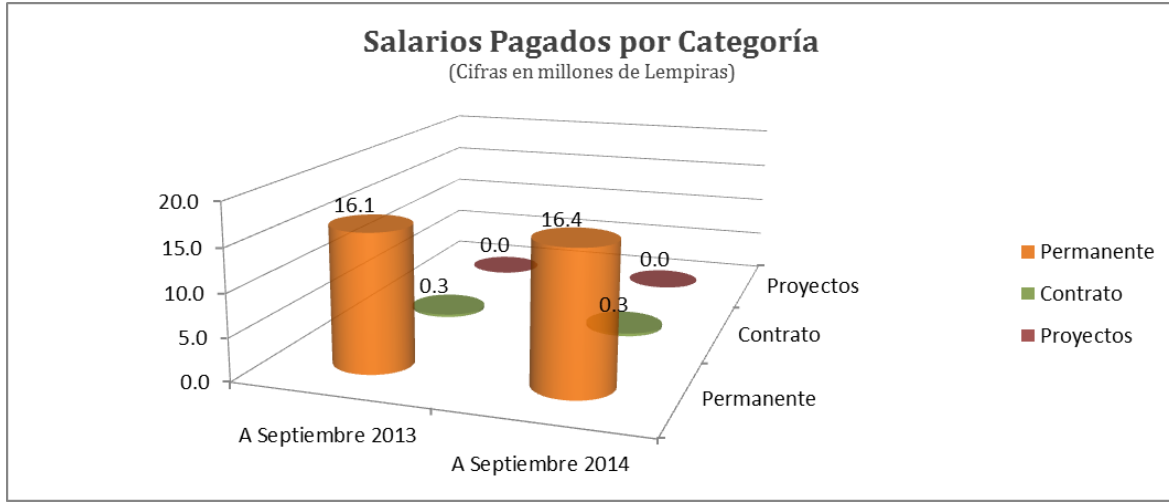
(Salarios en millones de Lempiras)

Concepto	A Septiembre 2013		A Septiembre 2014		Variación Plazas		Variación Sueldos	
	Plazas	Sueldos	Plazas	Sueldos	Absoluta	Relativa	Absoluta	Relativa
Permanente	88	16.1	91	16.4	3	3%	0.3	2%
Contrato	5	0.3	5	0.3	0	0%	0.0	7%
Proyectos	0	0.0	0	0.0	0	-	0.0	-
Total	93	16.4	96	16.7	3	3%	0.3	2%

Fuente: IHT



Dirección General de Instituciones Descentralizadas (DGID)
Informe de Recursos Humanos del Sector Público Descentralizado a Septiembre 2014

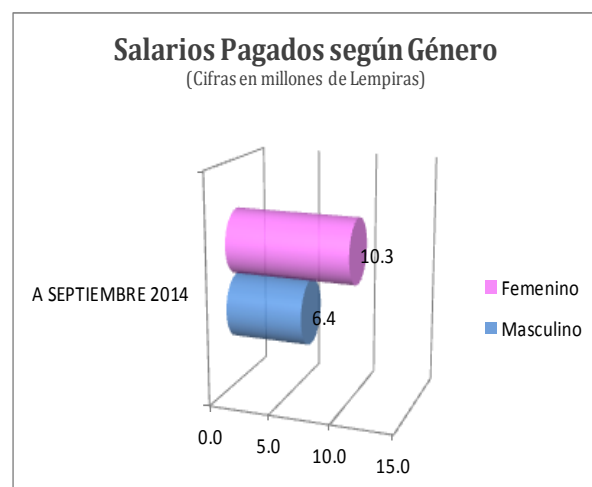
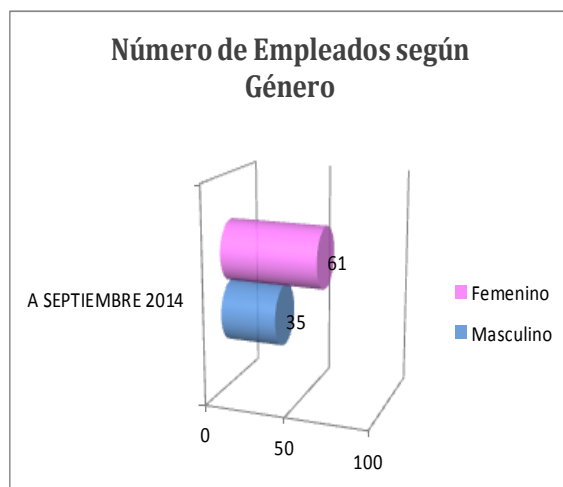


INSTITUTO HONDUREÑO DE TURISMO (IHT)
PERSONAL Y SUELDOS PAGADOS
A SEPTIEMBRE 2014

(Salarios en millones de Lempiras)

Concepto	Género Masculino		Género Femenino		Total		% Masculino		% Femenino	
	Plazas	Sueldos	Plazas	Sueldos	Plazas	Sueldos	Plazas	Sueldos	Plazas	Sueldos
Permanente	35	6.4	56	10.0	91	16.4	38%	39%	62%	61%
Contrato	0	0.0	5	0.3	5	0.3	0%	0%	100%	100%
Proyectos	0	0.0	0	0.0	0	0.0	-	-	-	-
Total	35	6.4	61	10.3	96	16.7	36%	38%	64%	62%

Fuente: IHT



Dirección General de Instituciones Descentralizadas (DGID)
 Informe de Recursos Humanos del Sector Público Descentralizado a Septiembre 2014

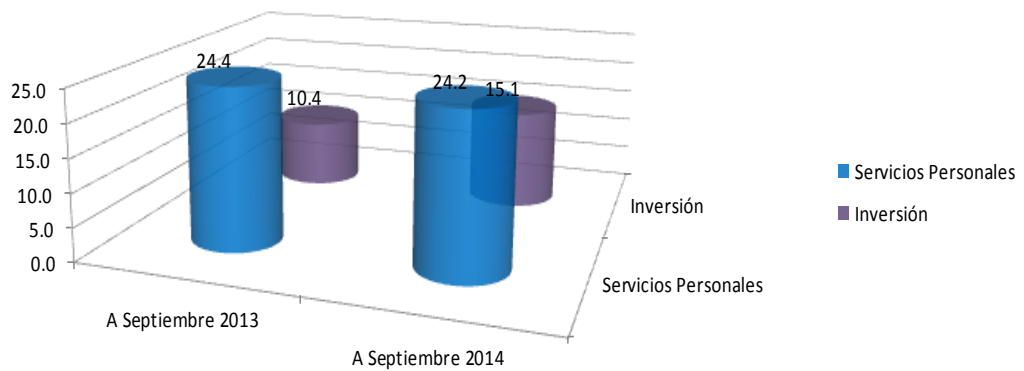
INSTITUTO HONDUREÑO DE TURISMO (IHT)
EJECUCIÓN PRESUPUESTARIA ACUMULADA
SEPTIEMBRE 2013 - SEPTIEMBRE 2014

(Cifras en millones de Lempiras)

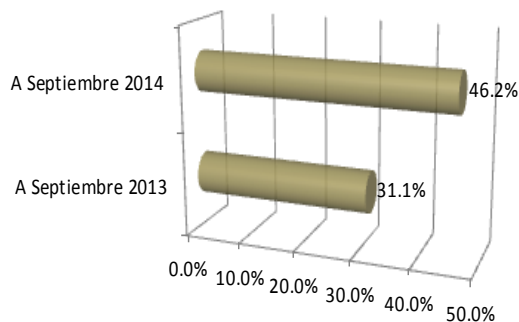
Periodo	Ingreso Total	Ingreso Corriente	Gasto total	Gasto Corriente	Servicios Personales	Inversión	Relación de los Servicios Personales vs	
							Ingresos Totales	Gasto Corriente
A sep./ 2013	107.8	99.1	88.9	78.5	24.4	10.4	22.6%	31.1%
A sep./ 2014	74.1	56.1	67.5	52.4	24.2	15.1	32.7%	46.2%

Fuente: IHT

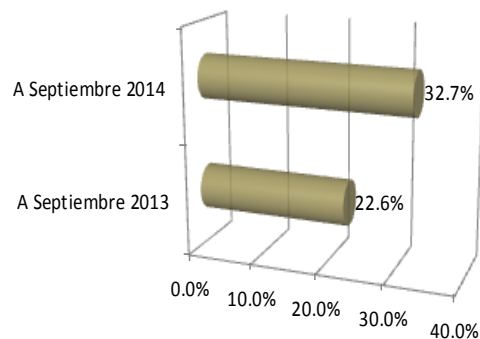
Gastos por Servicios Personales en relación a la Inversión de la Institución
 (Cifras en millones de Lempiras)



Servicios Personales como porcentaje del Gasto Corriente



Servicios Personales como porcentaje de los Ingresos Totales



INSTITUTO HONDUREÑO DE MERCADEO AGRÍCOLA (IHMA)

INSTITUTO HONDUREÑO DE MERCADEO AGRÍCOLA (IHMA)

PERSONAL Y SUELDOS PAGADOS


SEPTIEMBRE 2013 - SEPTIEMBRE 2014

(Salarios en millones de Lempiras)

Concepto	A Septiembre 2013		A Septiembre 2014		Variación Plazas		Variación Sueldos	
	Plazas	Sueldos	Plazas	Sueldos	Absoluta	Relativa	Absoluta	Relativa
Permanente	65	7.8	69	8.1	4	6%	0.3	4%
Contrato	9	0.7	4	0.3	-5	-56%	-0.4	-59%
Proyectos	0	0.0	0	0.0	0	-	0.0	-
Total	74	8.5	73	8.4	-1	-1%	-0.1	-1%

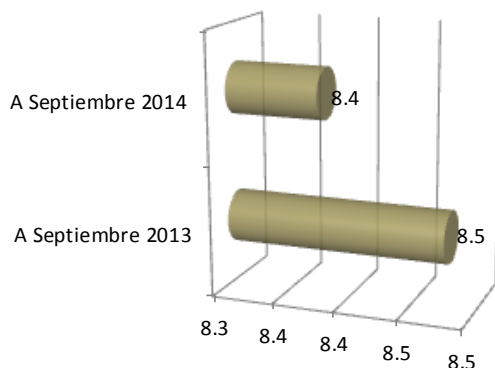
Fuente: IHMA

Número Total de Empleados

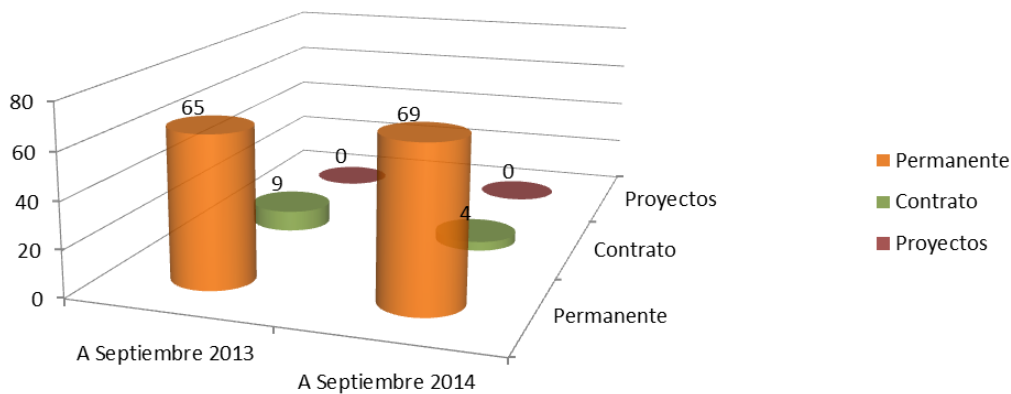


Total Salarios Pagados

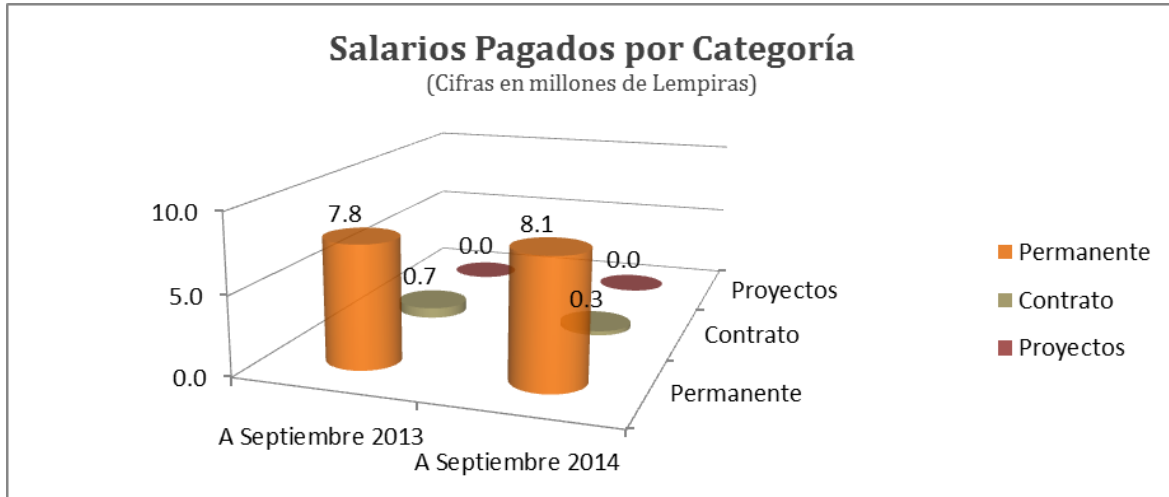
(Cifras en millones de Lempiras)



Número de Empleados por Categoría



Dirección General de Instituciones Descentralizadas (DGID)
Informe de Recursos Humanos del Sector Público Descentralizado a Septiembre 2014

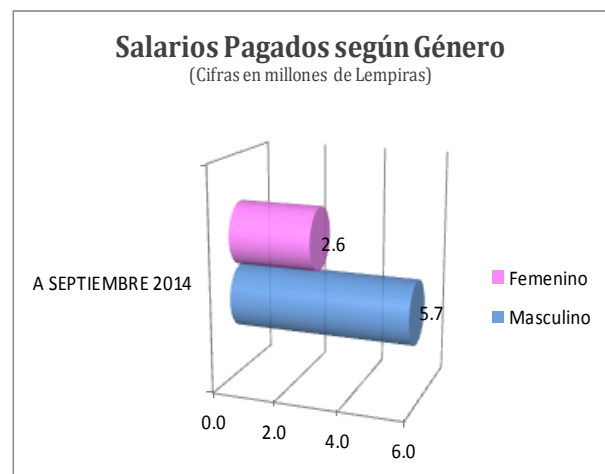
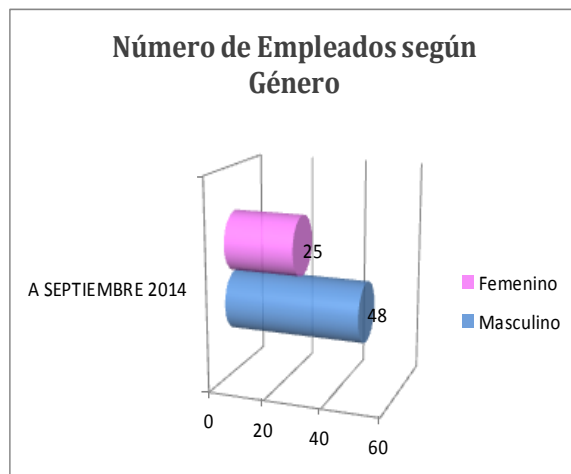


INSTITUTO HONDUREÑO DE MERCADEO AGRÍCOLA (IHMA)
PERSONAL Y SUELDOS PAGADOS
A SEPTIEMBRE 2014

(Salarios en millones de Lempiras)

Concepto	Género Masculino		Género Femenino		Total		% Masculino		% Femenino	
	Plazas	Sueldos	Plazas	Sueldos	Plazas	Sueldos	Plazas	Sueldos	Plazas	Sueldos
Permanente	46	5.6	23	2.5	69	8.1	67%	69%	33%	31%
Contrato	2	0.1	2	0.1	4	0.3	50%	48%	50%	52%
Proyectos	0	0.0	0	0.0	0	0.0	-	-	-	-
Total	48	5.7	25	2.6	73	8.4	66%	68%	34%	32%

Fuente: IHMA



Dirección General de Instituciones Descentralizadas (DGID)
 Informe de Recursos Humanos del Sector Público Descentralizado a Septiembre 2014

INSTITUTO HONDUREÑO DE MERCADEO AGRÍCOLA (IHMA)
EJECUCIÓN PRESUPUESTARIA ACUMULADA
SEPTIEMBRE 2013 - SEPTIEMBRE 2014

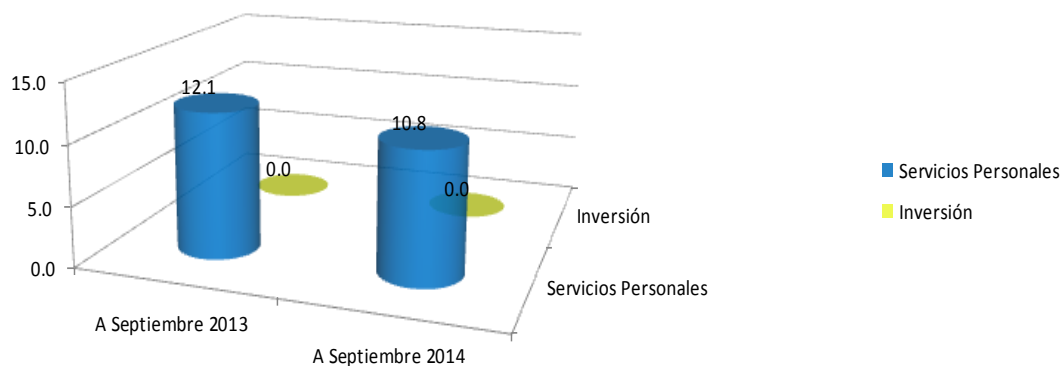
(Cifras en millones de Lempiras)

Periodo	Ingreso Total	Ingreso Corriente	Gasto total	Gasto Corriente	Servicios Personales	Inversión	Relación de los Servicios Personales vs	
							Ingresos Totales	Gasto Corriente
A sep./ 2013	27.5	27.5	27.5	26.4	12.1	0.0	44.0%	45.8%
A sep./ 2014	77.0	69.4	117.6	117.6	10.8	0.0	14.0%	9.2%

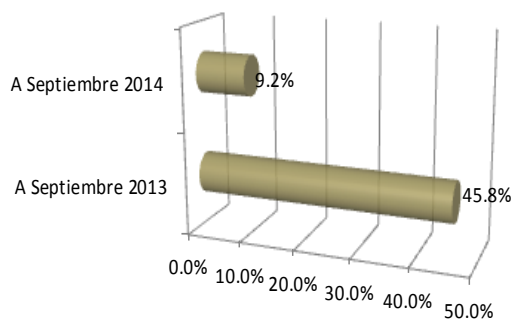
Fuente: IHMA

Gastos por Servicios Personales en relación a la Inversión de la Institución

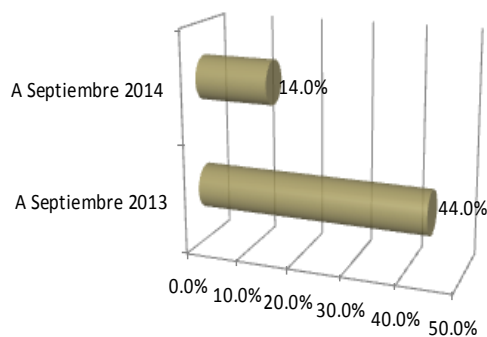
(Cifras en millones de Lempiras)



Servicios Personales como porcentaje del Gasto Corriente



Servicios Personales como porcentaje de los Ingresos Totales



INSTITUTO NACIONAL DE LA MUJER (INAM)

INSTITUTO NACIONAL DE LA MUJER (INAM)

PERSONAL Y SUELDOS PAGADOS

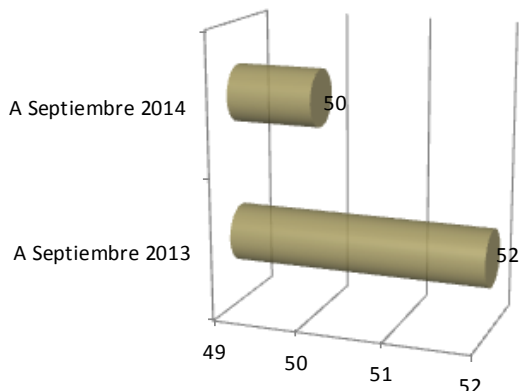
SEPTIEMBRE 2013 - SEPTIEMBRE 2014

(Salarios en millones de Lempiras)

Concepto	A Septiembre 2013		A Septiembre 2014		Variación Plazas		Variación Sueldos	
	Plazas	Sueldos	Plazas	Sueldos	Absoluta	Relativa	Absoluta	Relativa
Permanente	50	7.9	49	7.9	-1	-2%	0.0	0%
Contrato	2	0.2	1	0.2	-1	-50%	0.0	0%
Proyectos	0	0.0	0	0.0	0	-	0.0	-
Total	52	8.1	50	8.1	-2	-4%	0.0	0%

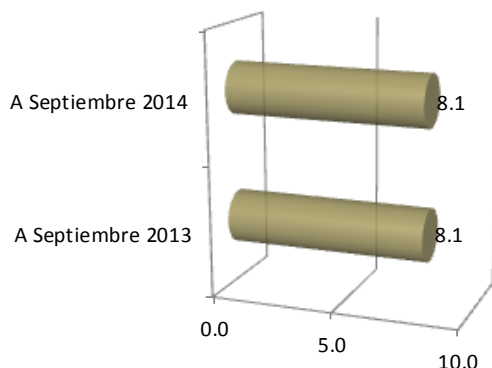
Fuente: INAM

Número Total de Empleados

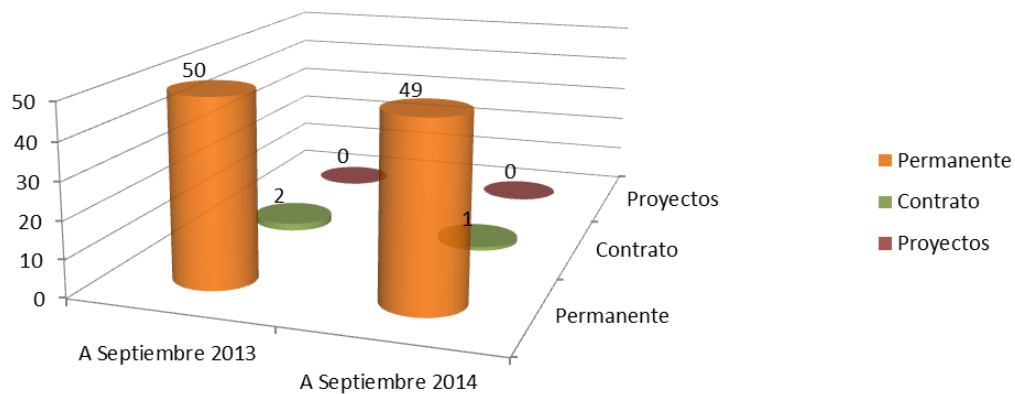


Total Salarios Pagados

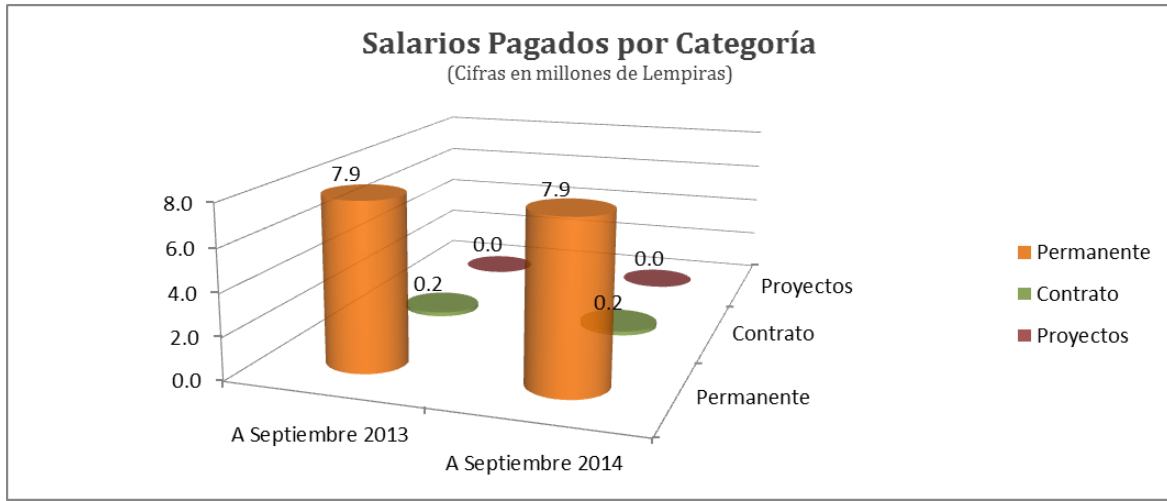
(Cifras en millones de Lempiras)



Número de Empleados por Categoría



Dirección General de Instituciones Descentralizadas (DGID)
Informe de Recursos Humanos del Sector Público Descentralizado a Septiembre 2014

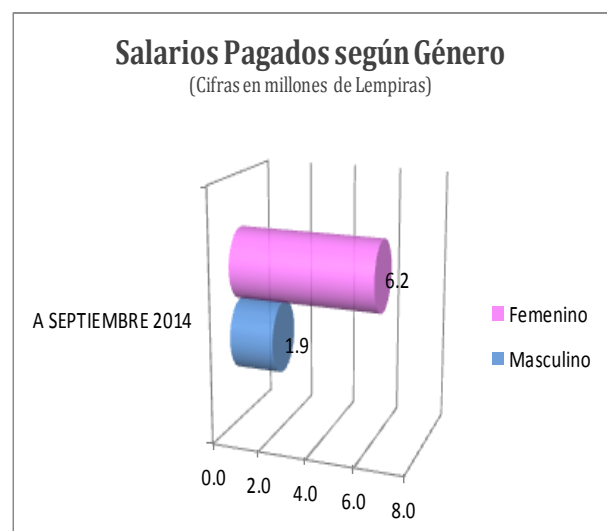
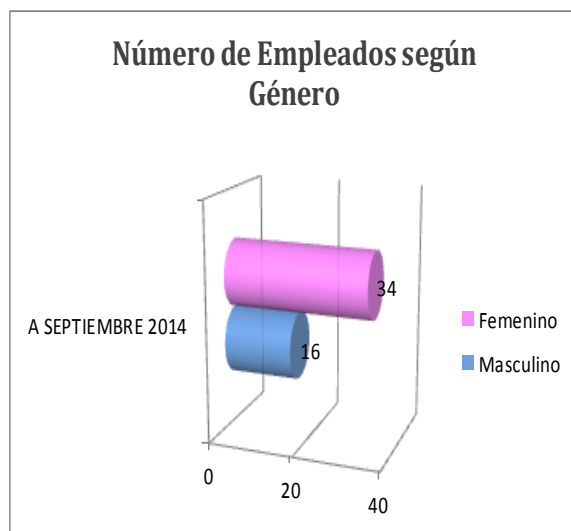


INSTITUTO NACIONAL DE LA MUJER (INAM)
PERSONAL Y SUELDOS PAGADOS
A SEPTIEMBRE 2014

(Salarios en millones de Lempiras)

Concepto	Género Masculino		Género Femenino		Total		% Masculino		% Femenino	
	Plazas	Sueldos	Plazas	Sueldos	Plazas	Sueldos	Plazas	Sueldos	Plazas	Sueldos
Permanente	15	1.9	34	6.0	49	7.9	31%	24%	69%	76%
Contrato	1	0.0	0	0.2	1	0.2	100%	0%	0%	100%
Proyectos	0	0.0	0	0.0	0	0.0	-	-	-	-
Total	16	1.9	34	6.2	50	8.1	32%	23%	68%	77%

Fuente: INAM



Dirección General de Instituciones Descentralizadas (DGID)
Informe de Recursos Humanos del Sector Público Descentralizado a Septiembre 2014

INSTITUTO NACIONAL DE LA MUJER (INAM)
EJECUCIÓN PRESUPUESTARIA ACUMULADA
SEPTIEMBRE 2013 - SEPTIEMBRE 2014

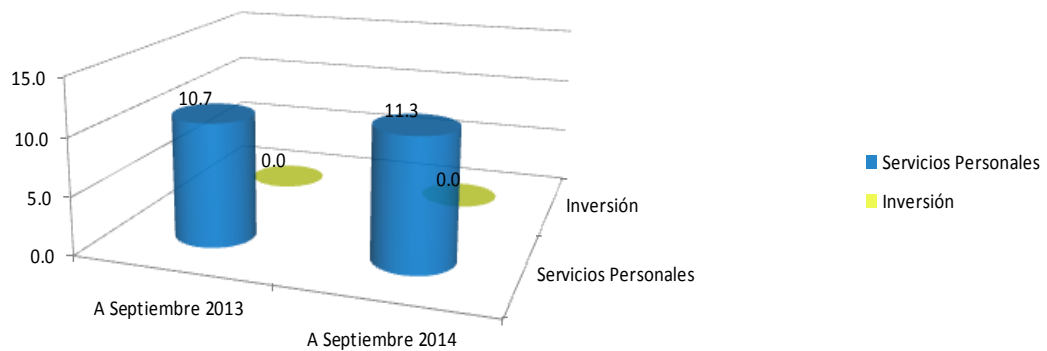
(Cifras en millones de Lempiras)

Periodo	Ingreso Total	Ingreso Corriente	Gasto total	Gasto Corriente	Servicios Personales	Inversión	Relación de los Servicios Personales vs	
							Ingresos Totales	Gasto Corriente
A sep./ 2013	17.5	17.5	17.5	17.5	10.7	0.0	61.1%	61.1%
A sep./ 2014	14.7	14.7	14.7	14.7	11.3	0.0	76.9%	76.9%

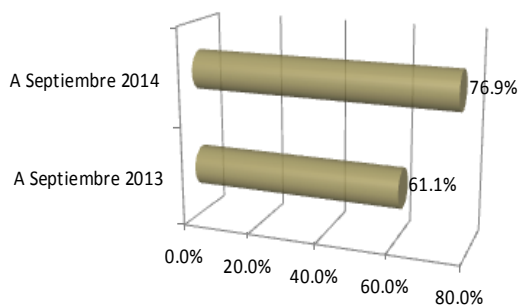
Fuente: INAM

Gastos por Servicios Personales en relación a la Inversión de la Institución

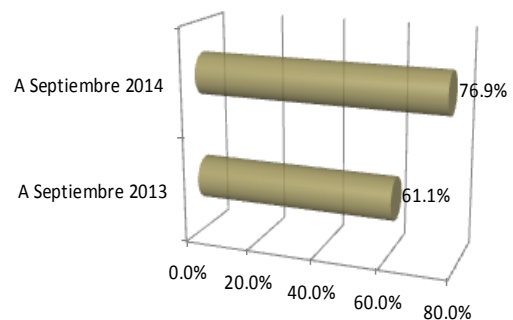
(Cifras en millones de Lempiras)



Servicios Personales como porcentaje del Gasto Corriente



Servicios Personales como porcentaje de los Ingresos Totales



Dirección General de Instituciones Descentralizadas (DGID)
 Informe de Recursos Humanos del Sector Público Descentralizado a Septiembre 2014

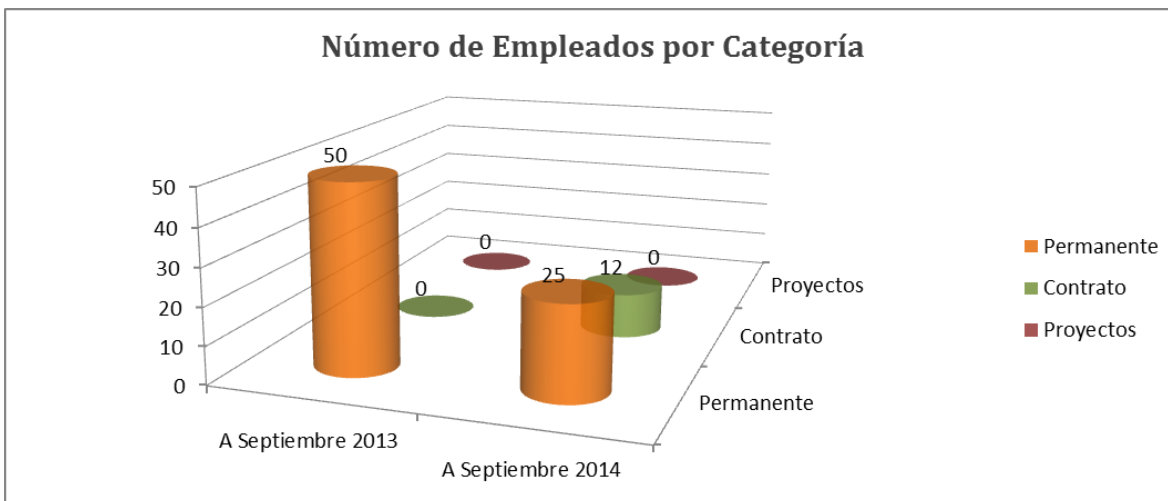
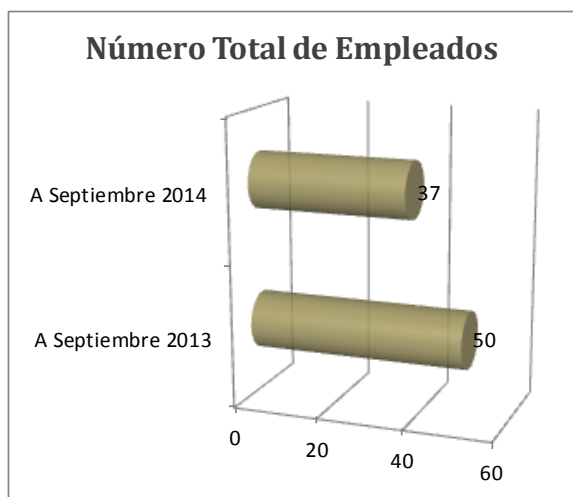
CONSEJO NACIONAL SUPERVISOR DE COOPERATIVAS (CONSUCOOP)

CONSEJO NACIONAL SUPERVISOR DE COOPERATIVAS (CONSUPOOP) PERSONAL Y SUELDOS PAGADOS SEPTIEMBRE 2013 - SEPTIEMBRE 2014

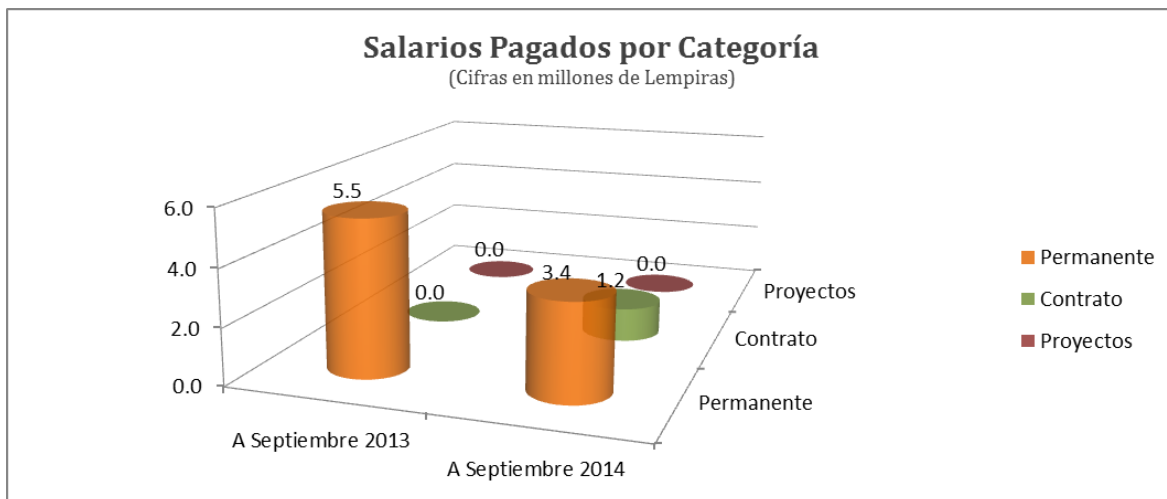
(Salarios en millones de Lempiras)

Concepto	A Septiembre 2013		A Septiembre 2014		Variación Plazas		Variación Sueldos	
	Plazas	Sueldos	Plazas	Sueldos	Absoluta	Relativa	Absoluta	Relativa
Permanente	50	5.5	25	3.4	-25	-50%	-2.1	-38%
Contrato	0	0.0	12	1.2	12	-	1.2	0%
Proyectos	0	0.0	0	0.0	0	-	0.0	-
Total	50	5.5	37	4.6	-13	-26%	-0.9	-16%

Fuente: CONSUCOOP



Dirección General de Instituciones Descentralizadas (DGID)
Informe de Recursos Humanos del Sector Público Descentralizado a Septiembre 2014

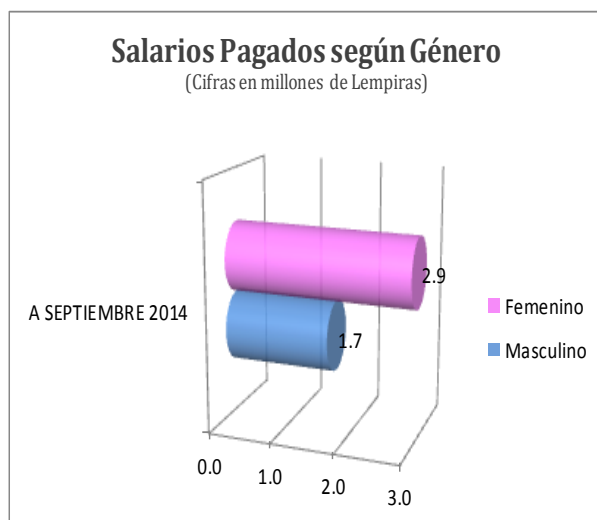
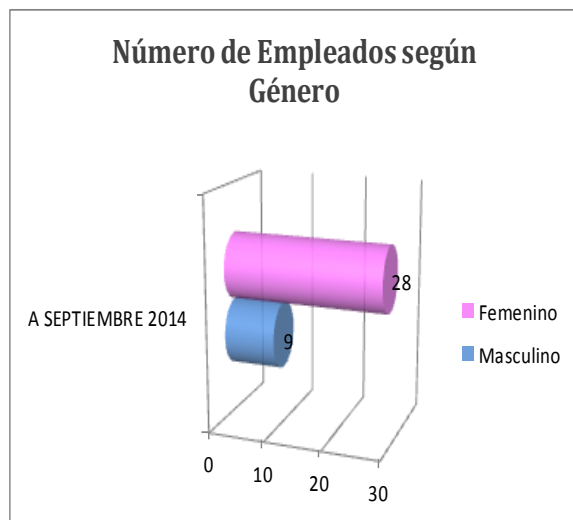


CONSEJO NACIONAL SUPERVISOR DE COOPERATIVAS (CONSUCOOP)
PERSONAL Y SUELDOS PAGADOS
A SEPTIEMBRE 2014

(Salarios en millones de Lempiras)

Concepto	Género Masculino		Género Femenino		Total		% Masculino		% Femenino	
	Plazas	Sueldos	Plazas	Sueldos	Plazas	Sueldos	Plazas	Sueldos	Plazas	Sueldos
Permanente	6	1.3	19	2.1	25	3.4	24%	38%	76%	62%
Contrato	3	0.4	9	0.8	12	1.2	-	-	-	-
Proyectos	0	0.0	0	0.0	0	0.0	-	-	-	-
Total	9	1.7	28	2.9	37	4.6	24%	36%	76%	64%

Fuente: CONSUCOOP



Dirección General de Instituciones Descentralizadas (DGID)
 Informe de Recursos Humanos del Sector Público Descentralizado a Septiembre 2014

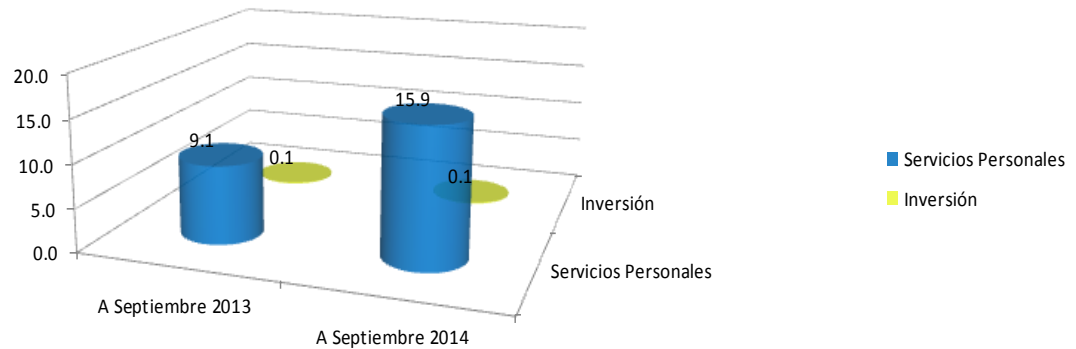
CONSEJO NACIONAL SUPERVISOR DE COOPERATIVAS (CONSUCOOP)
EJECUCIÓN PRESUPUESTARIA ACUMULADA
SEPTIEMBRE 2013 - SEPTIEMBRE 2014

(Cifras en millones de Lempiras)

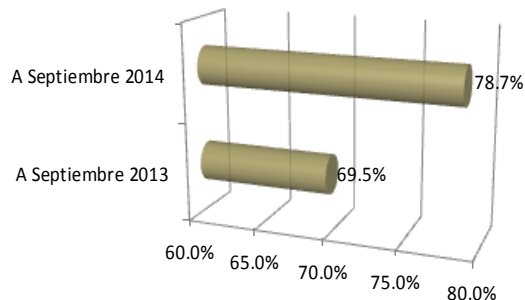
Periodo	Ingreso Total	Ingreso Corriente	Gasto total	Gasto Corriente	Servicios Personales	Inversión	Relación de los Servicios Personales vs	
							Ingresos Totales	Gasto Corriente
A sep./ 2013	15.7	15.7	13.2	13.1	9.1	0.1	58.0%	69.5%
A sep./ 2014	16.9	16.9	20.3	20.2	15.9	0.1	94.1%	78.7%

Fuente: CONSUCOOP

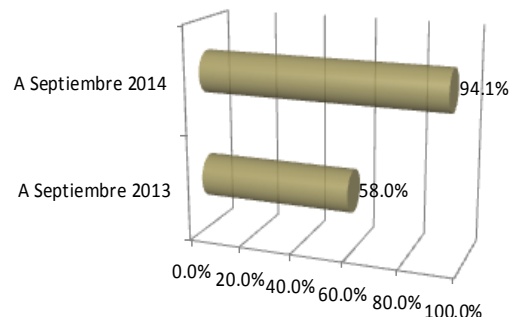
Gastos por Servicios Personales en relación a la Inversión de la Institución
 (Cifras en millones de Lempiras)



Servicios Personales como porcentaje del Gasto Corriente



Servicios Personales como porcentaje de los Ingresos Totales



Dirección General de Instituciones Descentralizadas (DGID)

Informe de Recursos Humanos del Sector Público Descentralizado a Septiembre 2014

INSTITUTO DE PREVISIÓN SOCIAL DE LOS EMPLEADOS DE LA UNIVERSIDAD NACIONAL AUTÓNOMA DE HONDURAS (INPREUNAH)

INSTITUTO DE PREVISIÓN SOCIAL DE LOS EMPLEADOS DE LA UIVERSIDAD NACIONAL AUTÓNOMA DE HONDURAS (INPREUNAH)

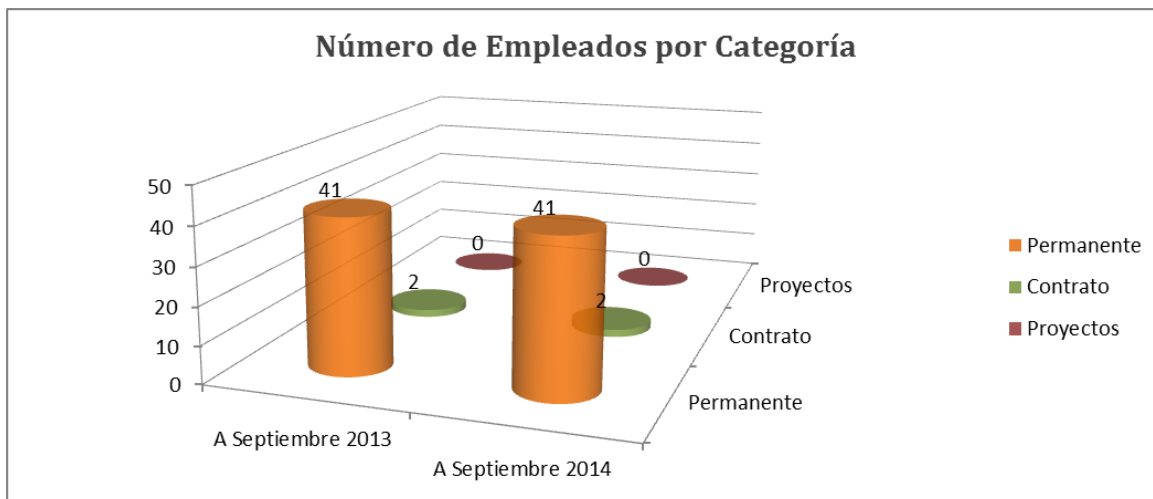
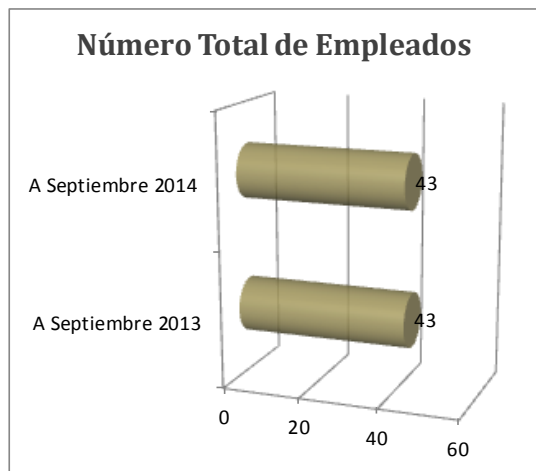
PERSONAL Y SUELDOS PAGADOS

SEPTIEMBRE 2013 - SEPTIEMBRE 2014

(Salarios en millones de Lempiras)

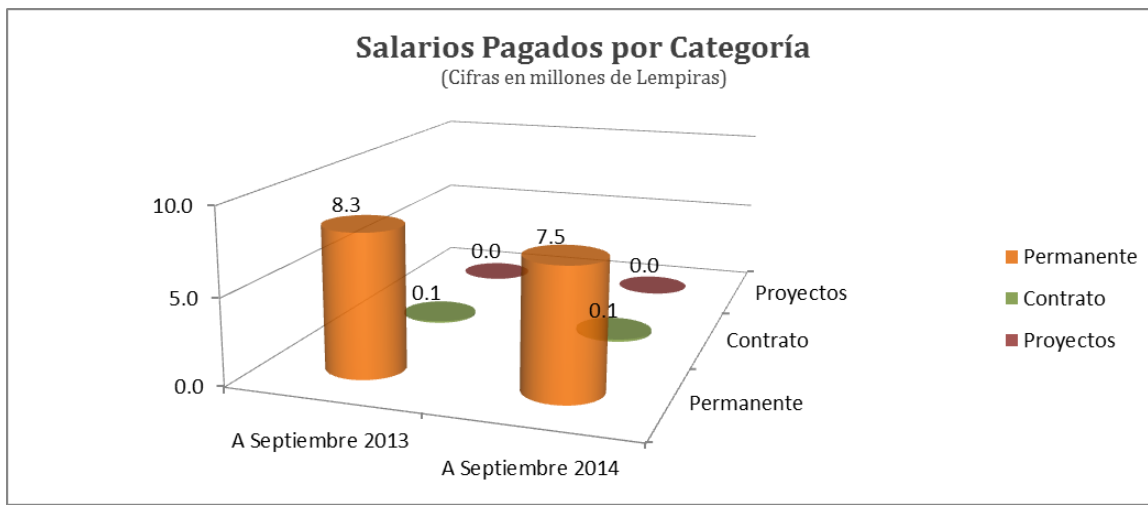
Concepto	A Septiembre 2013		A Septiembre 2014		Variación Plazas		Variación Sueldos	
	Plazas	Sueldos	Plazas	Sueldos	Absoluta	Relativa	Absoluta	Relativa
Permanente	41	8.3	41	7.5	0	0%	-0.8	-10%
Contrato	2	0.1	2	0.1	0	0%	0.0	40%
Proyectos	0	0.0	0	0.0	0	-	0.0	-
Total	43	8.4	43	7.6	0	0%	-0.8	-9%

Fuente: INPREUNAH



Dirección General de Instituciones Descentralizadas (DGID)

Informe de Recursos Humanos del Sector Público Descentralizado a Septiembre 2014

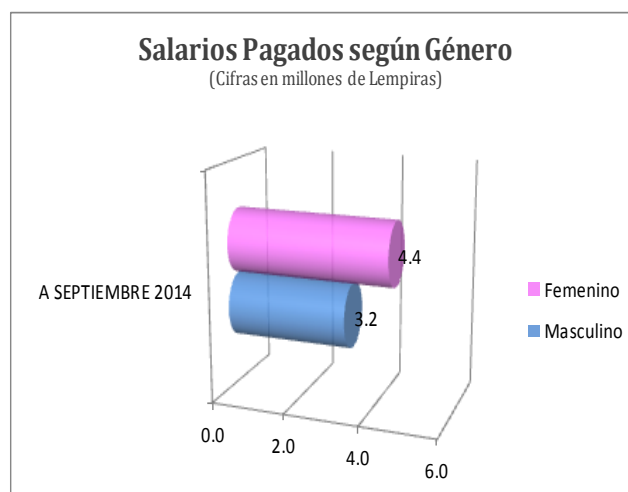
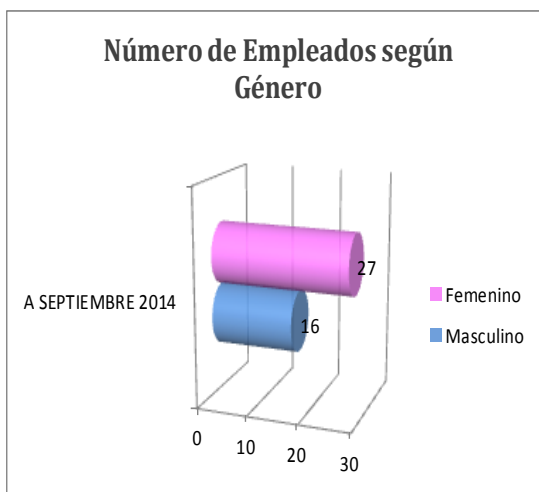


INSTITUTO DE PREVISIÓN SOCIAL DE LOS EMPLEADOS DE LA UNIVERSIDAD NACIONAL AUTÓNOMA DE HONDURAS (INPREUNAH)
PERSONAL Y SUELDOS PAGADOS
A SEPTIEMBRE 2014

(Salarios en millones de Lempiras)

Concepto	Género Masculino		Género Femenino		Total		% Masculino		% Femenino	
	Plazas	Sueldos	Plazas	Sueldos	Plazas	Sueldos	Plazas	Sueldos	Plazas	Sueldos
Permanente	14	3.1	27	4.4	41	7.5	34%	41%	66%	59%
Contrato	2	0.1	0	0.0	2	0.1	100%	100%	0%	0%
Proyectos	0	0.0	0	0.0	0	0.0	-	-	-	-
Total	16	3.2	27	4.4	43	7.6	37%	42%	63%	58%

Fuente: NPREUNAH



Dirección General de Instituciones Descentralizadas (DGID)

Informe de Recursos Humanos del Sector Público Descentralizado a Septiembre 2014

INSTITUTO DE PREVISIÓN SOCIAL DE LOS EMPLEADOS DE LA UNIVERSIDAD NACIONAL AUTÓNOMA DE HONDURAS (INPREUNAH)
EJECUCIÓN PRESUPUESTARIA ACUMULADA
SEPTIEMBRE 2013 - SEPTIEMBRE 2014

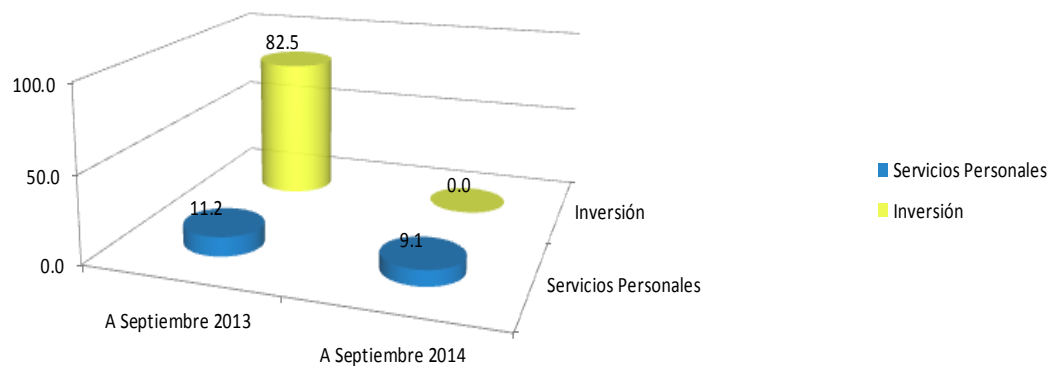
(Cifras en millones de Lempiras)

Periodo	Ingreso Total	Ingreso Corriente	Gasto total	Gasto Corriente	Servicios Personales	Inversión	Relación de los Servicios Personales vs	
							Ingresos Totales	Gasto Corriente
A sep./ 2013	832.9	343.8	832.9	309.0	11.2	82.5	1.3%	3.6%
A sep./2014	804.5	362.3	804.5	378.7	9.1	0.0	1.1%	2.4%

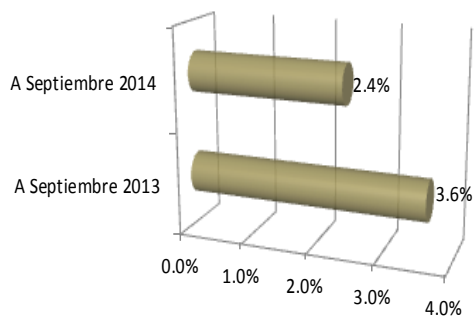
Fuente: NP REUNAH

Gastos por Servicios Personales en relación a la Inversión de la Institución

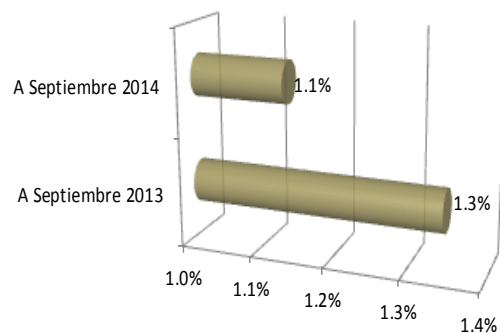
(Cifras en millones de Lempiras)



Servicios Personales como porcentaje del Gasto Corriente



Servicios Personales como porcentaje de los Ingresos Totales



Dirección General de Instituciones Descentralizadas (DGID)
 Informe de Recursos Humanos del Sector Público Descentralizado a Septiembre 2014

INSTITUTO DE CRÉDITO EDUCATIVO (EDUCREDITO)


INSTITUTO DE CRÉDITO EDUCATIVO (EDUCREDITO) PERSONAL Y SUELDOS PAGADOS SEPTIEMBRE 2013 - SEPTIEMBRE 2014

(Salarios en millones de Lempiras)

Concepto	A Septiembre 2013		A Septiembre 2014		Variación Plazas		Variación Sueldos	
	Plazas	Sueldos	Plazas	Sueldos	Absoluta	Relativa	Absoluta	Relativa
Permanente	34	4.3	32	4.1	-2	-6%	-0.2	-5%
Contrato	0	0.0	0	0.0	0	0%	0.0	0%
Proyectos	0	0.0	0	0.0	0	-	0.0	-
Total	34	4.3	32	4.1	-2	-6%	-0.2	-5%

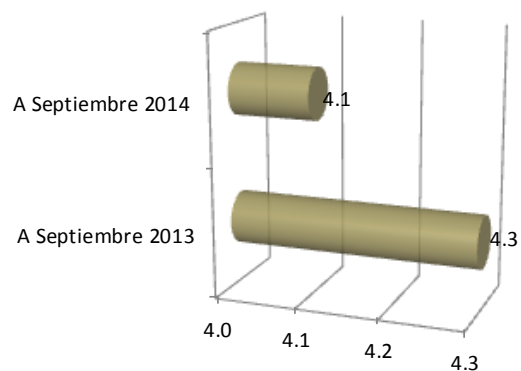
Fuente: EDUCREDITO

Número Total de Empleados

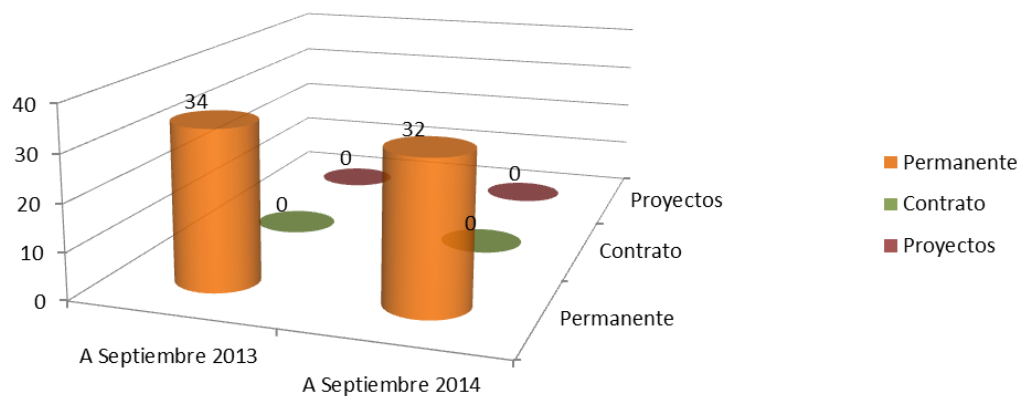


Total Salarios Pagados

(Cifras en millones de Lempiras)

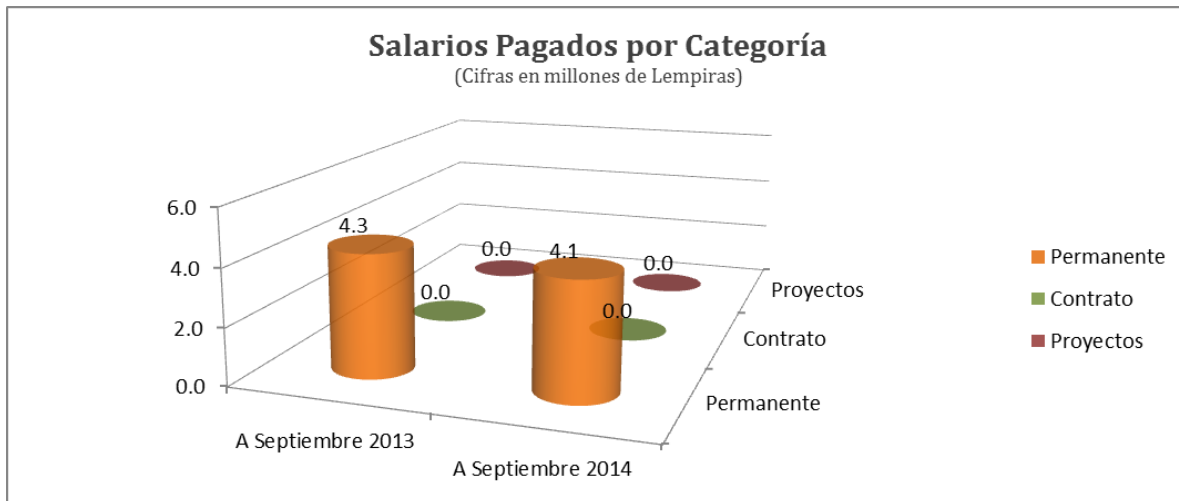


Número de Empleados por Categoría



Dirección General de Instituciones Descentralizadas (DGID)

Informe de Recursos Humanos del Sector Público Descentralizado a Septiembre 2014

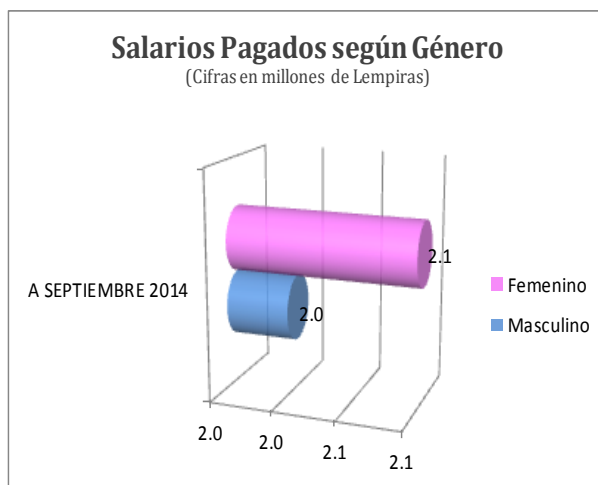
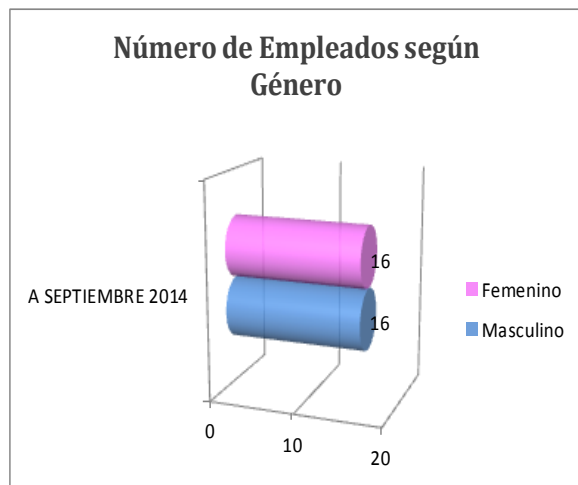


INSTITUTO DE CRÉDITO EDUCATIVO (EDUCREDITO)
PERSONAL Y SUELDOS PAGADOS
A SEPTIEMBRE 2014

(Salarios en millones de Lempiras)

Concepto	Género Masculino		Género Femenino		Total		% Masculino		% Femenino	
	Plazas	Sueldos	Plazas	Sueldos	Plazas	Sueldos	Plazas	Sueldos	Plazas	Sueldos
Permanente	16	2.0	16	2.1	32	4.1	50%	49%	50%	51%
Contrato	0	0.0	0	0.0	0	0.0	-	-	-	-
Proyectos	0	0.0	0	0.0	0	0.0	-	-	-	-
Total	16	2.0	16	2.1	32	4.1	50%	49%	50%	51%

Fuente: EDUCREDITO



Dirección General de Instituciones Descentralizadas (DGID)
 Informe de Recursos Humanos del Sector Público Descentralizado a Septiembre 2014

INSTITUTO DE CRÉDITO EDUCATIVO (EDUCREDITO)
EJECUCIÓN PRESUPUESTARIA ACUMULADA
SEPTIEMBRE 2013 - SEPTIEMBRE 2014

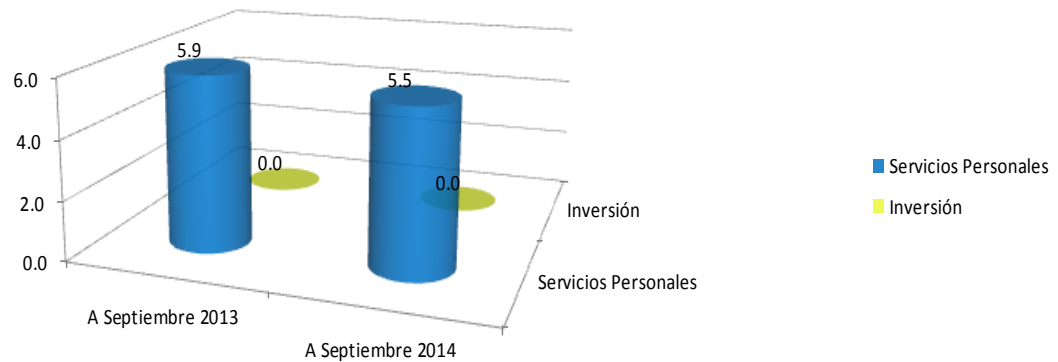
(Cifras en millones de Lempiras)

Periodo	Ingreso Total	Ingreso Corriente	Gasto total	Gasto Corriente	Servicios Personales	Inversión	Relación de los Servicios Personales vs	
							Ingresos Totales	Gasto Corriente
A sep./ 2013	14.5	7.3	11.7	6.8	5.9	0.0	40.7%	86.8%
A sep./ 2014	13.5	6.7	13.5	6.2	5.5	0.0	40.7%	88.7%

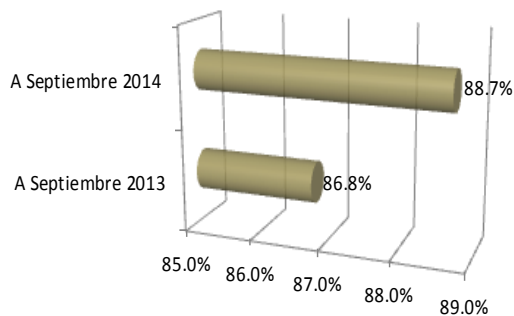
Fuente: EDUCREDITO

Gastos por Servicios Personales en relación a la Inversión de la Institución

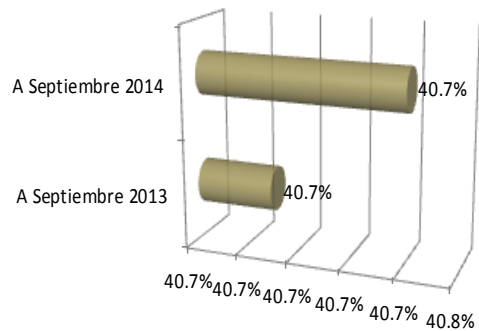
(Cifras en millones de Lempiras)



Servicios Personales como porcentaje del Gasto Corriente



Servicios Personales como porcentaje de los Ingresos Totales



COMISIÓN PARA LA DEFENSA Y LA PROMOCIÓN DE LA COMPETENCIA (CDPC)

COMISIÓN PARA LA DEFENSA Y LA PROMOCIÓN DE LA COMPETENCIA (CDPC)

PERSONAL Y SUELDOS PAGADOS


SEPTIEMBRE 2013 - SEPTIEMBRE 2014

(Salarios en millones de Lempiras)

Concepto	A Septiembre 2013		A Septiembre 2014		Variación Plazas		Variación Sueldos	
	Plazas	Sueldos	Plazas	Sueldos	Absoluta	Relativa	Absoluta	Relativa
Permanente	24	8.3	23	8.4	-1	-4%	0.1	1%
Contrato	0	0.0	1	0.1	1	-	0.1	-
Proyectos	0	0.0	0	0.0	0	-	0.0	-
Total	24	8.3	24	8.5	0	0%	0.2	2%


Fuente: CDPC

Número Total de Empleados

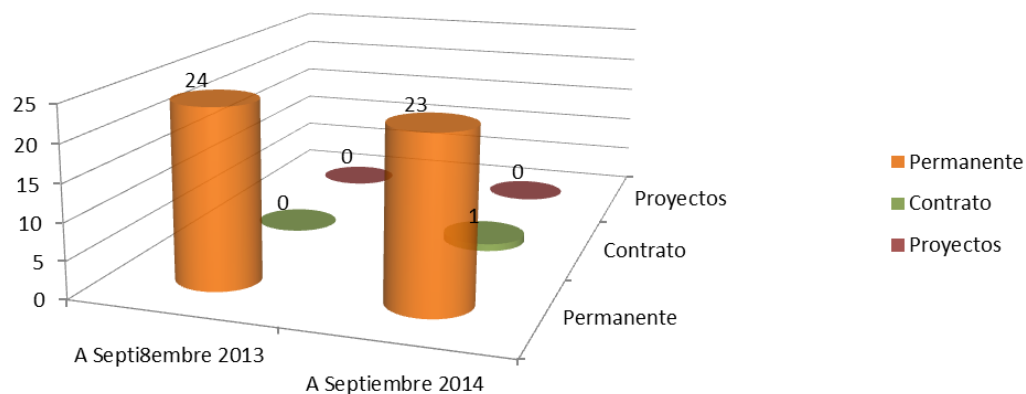


Total Salarios Pagados

(Cifras en millones de Lempiras)

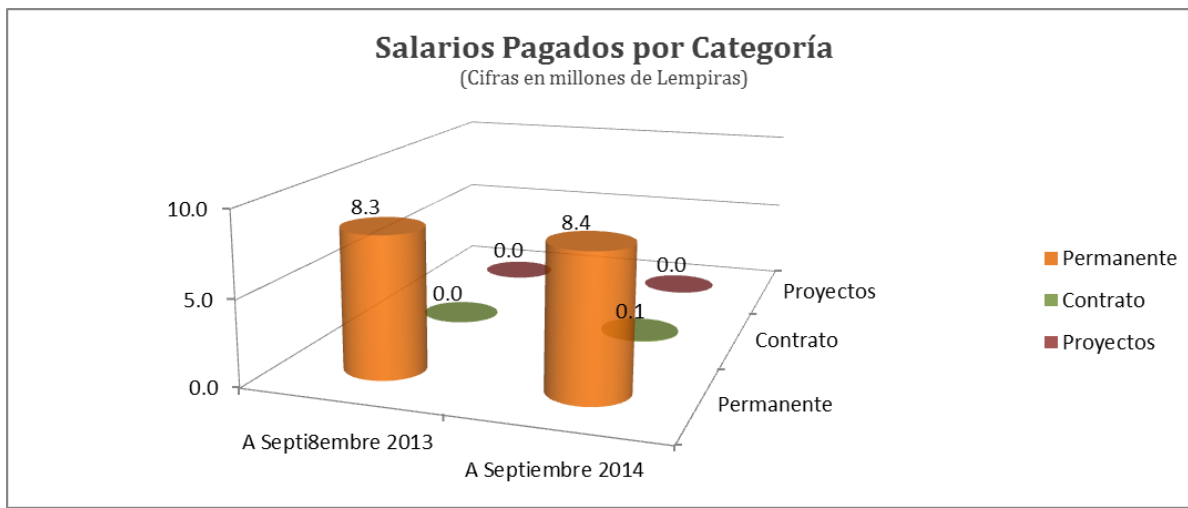


Número de Empleados por Categoría



Dirección General de Instituciones Descentralizadas (DGID)

Informe de Recursos Humanos del Sector Público Descentralizado a Septiembre 2014



COMISIÓN PARA LA DEFENSA Y LA PROMOCIÓN DE LA COMPETENCIA (CDPC)

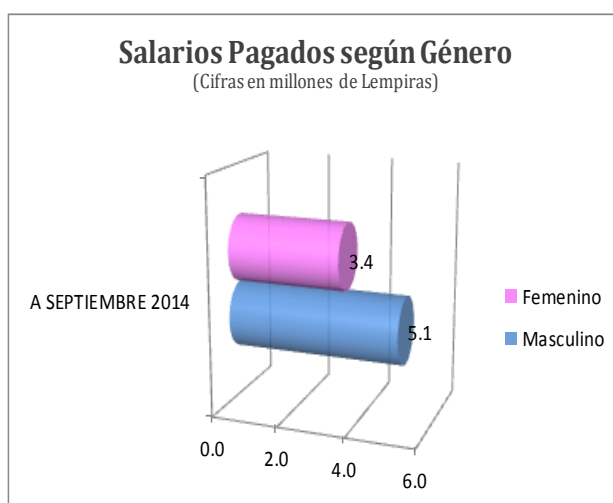
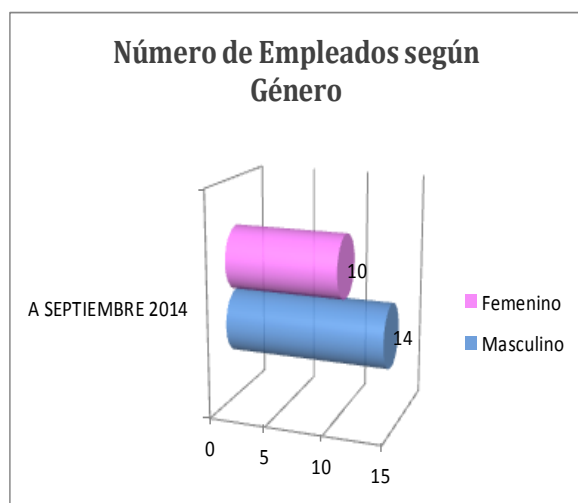
PERSONAL Y SUELDOS PAGADOS

A SEPTIEMBRE 2014

(Salarios en millones de Lempiras)

Concepto	Género Masculino		Género Femenino		Total		% Masculino		% Femenino	
	Plazas	Sueldos	Plazas	Sueldos	Plazas	Sueldos	Plazas	Sueldos	Plazas	Sueldos
Permanente	14	5.1	9	3.3	23	8.4	61%	61%	39%	39%
Contrato	0	0.0	1	0.1	1	0.1	-	-	-	-
Proyectos	0	0.0	0	0.0	0	0.0	-	-	-	-
Total	14	5.1	10	3.4	24	8.5	58%	60%	42%	40%

Fuente: CDPC



Dirección General de Instituciones Descentralizadas (DGID)
 Informe de Recursos Humanos del Sector Público Descentralizado a Septiembre 2014

COMISIÓN PARA LA DEFENSA Y LA PROMOCIÓN DE LA COMPETENCIA (CDPC)
EJECUCIÓN PRESUPUESTARIA ACUMULADA
SEPTIEMBRE 2013 - SEPTIEMBRE 2014


(Cifras en millones de Lempiras)

Periodo	Ingreso Total	Ingreso Corriente	Gasto total	Gasto Corriente	Servicios Personales	Inversión	Relación de los Servicios Personales vs	
							Ingresos Totales	Gasto Corriente
A sep./ 2013	14.5	14.5	12.9	12.8	11.0	0.0	75.9%	85.9%
A sep./ 2014	15.7	15.7	13.9	13.9	11.0	0.1	70.1%	79.1%

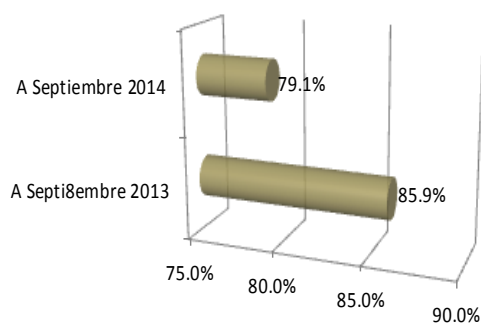
Fuente: CDPC

Gastos por Servicios Personales en relación a la Inversión de la Institución

(Cifras en millones de Lempiras)



Servicios Personales como porcentaje del Gasto Corriente



Servicios Personales como porcentaje de los Ingresos Totales

