



Dirección General de Instituciones Descentralizadas
(DGID)

Informe de Recursos Humanos del Sector Público Descentralizado

Diciembre 2013

Dirección General de Instituciones Descentralizadas (DGID)

Informe de Recursos Humanos del Sector Público Descentralizado a Diciembre 2013

INTRODUCCIÓN

El Informe de Recursos Humanos del Sector Público Descentralizado (SPD) se realiza en cumplimiento de las atribuciones de la Dirección General de Instituciones Descentralizadas (DGID), establecidas en el artículo No.47 de la Ley Orgánica de Presupuesto (Decreto Legislativo No.83-2004).

El propósito fundamental de este documento es ofrecer estadísticas básicas relativas al Recurso Humano del Sector Público Descentralizado correspondientes al cuarto trimestre del Ejercicio Fiscal 2013. En el mismo se detalla información relacionada con la cantidad de personal, salarios pagados, género, gastos por Servicios Personales y su relación con la Inversión, el Gasto Corriente y los Ingresos Totales.

El presente Informe ha sido elaborado por la DGID, sin embargo, la responsabilidad del insumo utilizado está a cargo de cada uno de los departamentos de Recursos Humanos y de Presupuesto de las 34 instituciones del Sector Público Descentralizado que brindaron la información:

1	IHSS	INSTITUTO HONDUREÑO DE SEGURIDAD SOCIAL
2	UNAH	UNIVERSIDAD NACIONAL AUTÓNOMA DE HONDURAS
3	ENEE	EMPRESA NACIONAL DE ENERGÍA ELÉCTRICA
4	HONDUTEL	EMPRESA HONDUREÑA DE TELECOMUNICACIONES
5	SANAA	SERVICIO AUTÓNOMO NACIONAL DE ACUEDUCTOS Y ALCANTARILLADOS
6	ENP	EMPRESA NACIONAL PORTUARIA
7	IHNFA	INSTITUTO HONDUREÑO DE LA NIÑEZ Y LA FAMILIA
8	INA	INSTITUTO NACIONAL AGRARIO
9	INFOP	INSTITUTO NACIONAL DE FORMACIÓN PROFESIONAL
10	BCH	BANCO CENTRAL DE HONDURAS
11	UPNFM	UNIVERSIDAD PEDAGÓGICA NACIONAL FRANCISCO MORAZÁN
12	BANADESA	BANCO NACIONAL DE DESARROLLO AGRÍCOLA
13	UNA	UNIVERSIDAD NACIONAL DE AGRICULTURA
14	HONDUCOR	EMPRESA DE CORREOS DE HONDURAS
15	INJUPEMP	INSTITUTO NACIONAL DE JUBILACIONES Y PENSIONES DE LOS EMPLEADOS Y FUNCIONARIOS DEL PODER EJECUTIVO
16	CNBS	COMISIÓN NACIONAL DE BANCOS Y SEGUROS
17	INPREMA	INSTITUTO NACIONAL DE PREVISIÓN DEL MAGISTERIO
18	BANASUPRO	SUPLIDORA NACIONAL DE PRODUCTOS BÁSICOS
19	IPM	INSTITUTO DE PREVISIÓN MILITAR
20	PANI	PATRONATO NACIONAL DE LA INFANCIA
21	CONAPID	COMISIÓN NACIONAL PRO-INSTALACIONES DEPORTIVAS Y MEJORAMIENTO DEL DEPORTE
22	ESNACIFOR	ESCUELA NACIONAL DE CIENCIAS FORESTALES
23	IHAH	INSTITUTO HONDUREÑO DE ANTROPOLOGÍA E HISTORIA
24	INE	INSTITUTO NACIONAL DE ESTADÍSTICAS
25	BANHPROVI	BANCO HONDUREÑO PARA LA PRODUCCIÓN Y LA VIVIENDA
26	IHT	INSTITUTO HONDUREÑO DE TURISMO
27	IHMA	INSTITUTO HONDUREÑO DE MERCADEO AGRÍCOLA
28	INAM	INSTITUTO NACIONAL DE LA MUJER
29	IHDECOOP	INSTITUTO HONDUREÑO DE COOPERATIVAS
30	IHADFA	INSTITUTO HONDUREÑO PARA LA PREVENCIÓN DEL ALCOHOLISMO, DROGADICCIÓN Y FARMACODEPENDENCIA
31	INPREUNAH	INSTITUTO DE PREVISIÓN SOCIAL DE LOS EMPLEADOS DE LA UNIVERSIDAD NACIONAL AUTÓNOMA DE HONDURAS
32	EDUCREDITO	INSTITUTO DE CRÉDITO EDUCATIVO
33	CDPC	COMISIÓN PARA LA DEFENSA Y LA PROMOCIÓN DE LA COMPETENCIA
34	CONDEPAH	CONFEDERACIÓN DEPORTIVA AUTÓNOMA DE HONDURAS

RECURSO HUMANO DEL SECTOR PÚBLICO DESCENTRALIZADO IV TRIMESTRE 2013

Plazas del SPD

Al 31 de diciembre del 2013 el Sector Público Descentralizado reporta 37,362 plazas, de las cuales 28,274 (75.7%) son permanentes, 7,935 (21.2%) temporales y 1,153 (3.1%) corresponden a personal que labora en Proyectos.

La institución del Sector Público Descentralizado que mayor número de empleados tiene es la Universidad Nacional Autónoma de Honduras (UNAH) con 7,278 empleados (5,179 permanentes y 2,099 por contrato).

Después de la UNAH, las instituciones con mayor número de empleados, superior a mil, son: IHSS (6,694), ENEE (5,090), HONDUTEL (4,025), SANAA (2,493), ENP (1,689), IHNFA (1,143) y el INA (1,001).

La institución con menor número de empleados en el Sector Público Descentralizado es la Confederación Deportiva Autónoma de Honduras (CONDEPAH) con 15 empleados.

A diciembre del 2012 el Sector Público Descentralizado reportó 37,420 plazas, y a diciembre del 2013 37,362 plazas, lo que representa una disminución de 58 plazas (0.2%). La variación refleja un incremento de 1,155 empleados permanentes y una disminución de 884 empleados por contrato y 329 en el personal que labora en proyectos.

Las instituciones que no reportan variación en el número total de plazas, es decir que reportan el mismo número de plazas tanto a diciembre 2012 como a diciembre 2013, son: Suplidora Nacional de Productos Básicos (BANASUPRO), Escuela Nacional de Ciencias Forestales (ESNACIFOR), Instituto Hondureño de Turismo (IHT), Instituto Hondureño para la Prevención del Alcoholismo, Drogadicción y Farmacodependencia (IHADFA), Instituto de Crédito Educativo de Honduras (EDUCREDITO) y la Confederación Deportiva de Honduras (CONDEPAH).

A continuación se presenta el detalle, por institución, del número de empleados que conforman el Sector Público Descentralizado y sus variaciones con relación a diciembre del 2012:

Dirección General de Instituciones Descentralizadas (DGID)
Informe de Recursos Humanos del Sector Público Descentralizado a Diciembre 2013

**Número de Empleados del Sector Público Descentralizado
A Diciembre 2013**

No.	Institución	Permanente	Contrato	Proyecto	Total	%
1	IHSS	4,805	1,351	538	6,694	17.9%
2	UNAH	5,179	2,099	0	7,278	19.5%
3	ENEE	3,038	2,052	0	5,090	13.6%
4	HONDUTEL	3,712	23	290	4,025	10.8%
5	SANAA	1,735	442	316	2,493	6.7%
6	ENP	1,069	620	0	1,689	4.5%
7	IHNFA	809	334	0	1,143	3.1%
8	INA	987	14	0	1,001	2.7%
9	INFOP	892	101	0	993	2.7%
10	BCH	935	31	0	966	2.6%
11	UPNFM	710	295	0	1,005	2.7%
12	BANADESA	698	83	0	781	2.1%
13	UNA	610	36	0	646	1.7%
14	HONDUCOR	443	49	0	492	1.3%
15	INJUPEMP	328	104	0	432	1.2%
16	CNBS	367	3	0	370	1.0%
17	INPREMA	362	3	0	365	1.0%
18	BANASUPRO	182	69	0	251	0.7%
19	IPM	190	37	0	227	0.6%
20	PANI	203	9	0	212	0.6%
21	CONAPID	154	0	6	160	0.4%
22	ESNACIFOR	125	74	0	199	0.5%
23	IHAH	146	8	2	156	0.4%
24	INE	75	64	0	139	0.4%
25	BANHPROVI	121	0	1	122	0.3%
26	IHT	88	5	0	93	0.2%
27	IHMA	65	9	0	74	0.2%
28	INAM	51	2	0	53	0.1%
29	IHDECOOP	49	0	0	49	0.1%
30	IHADFA	41	8	0	49	0.1%
31	INPREUNAH	41	2	0	43	0.1%
32	EDUCREDITO	34	0	0	34	0.1%
33	CDPC	23	0	0	23	0.1%
34	CONDEPAH	7	8	0	15	0.0%
Totales		28,274	7,935	1,153	37,362	100.0%
		75.7%	21.2%	3.1%	100.0%	

Dirección General de Instituciones Descentralizadas (DGID)

Informe de Recursos Humanos del Sector Público Descentralizado a Diciembre 2013

**Número de Empleados del Sector Público Descentralizado
Diciembre 2012 - Diciembre 2013**

No.	Institución	Dic./2012		Dic./2013		Variación	
						Absoluta	Porcentual
1	IHSS	6,428	17.2%	6,694	17.9%	266	4.1%
2	UNAH	7,246	19.4%	7,278	19.5%	32	0.4%
3	ENEE	4,921	13.2%	5,090	13.6%	169	3.4%
4	HONDUTEL	4,130	11.0%	4,025	10.8%	-105	-2.5%
5	SANAA	2,512	6.7%	2,493	6.7%	-19	-0.8%
6	ENP	1,770	4.7%	1,689	4.5%	-81	-4.6%
7	IHNFA	1,104	3.0%	1,143	3.1%	39	3.5%
8	INA	1,052	2.8%	1,001	2.7%	-51	-4.8%
9	INFOP	1,074	2.9%	993	2.7%	-81	-7.5%
10	BCH	944	2.5%	966	2.6%	22	2.3%
11	UPNFM	958	2.6%	1,005	2.7%	47	4.9%
12	BANADESA	773	2.1%	781	2.1%	8	1.0%
13	UNA	629	1.7%	646	1.7%	17	2.7%
14	HONDUCOR	499	1.3%	492	1.3%	-7	-1.4%
15	INJUPEMP	428	1.1%	432	1.2%	4	0.9%
16	CNBS	335	0.9%	370	1.0%	35	10.4%
17	INPREMA	408	1.1%	365	1.0%	-43	-10.5%
18	BANASUPRO	251	0.7%	251	0.7%	0	0.0%
19	IPM	217	0.6%	227	0.6%	10	4.6%
20	PANI	219	0.6%	212	0.6%	-7	-3.2%
21	CONAPID	165	0.4%	160	0.4%	-5	-3.0%
22	ESNACIFOR	199	0.5%	199	0.5%	0	0.0%
23	IHAH	464	1.2%	156	0.4%	-308	-66.4%
24	INE	140	0.4%	139	0.4%	-1	-0.7%
25	BANHPROVI	117	0.3%	122	0.3%	5	4.3%
26	IHT	93	0.2%	93	0.2%	0	0.0%
27	IHMA	75	0.2%	74	0.2%	-1	-1.3%
28	INAM	51	0.1%	53	0.1%	2	3.9%
29	IHDECOOP	54	0.1%	49	0.1%	-5	-9.3%
30	IHADFA	49	0.1%	49	0.1%	0	0.0%
31	INPREUNAH	44	0.1%	43	0.1%	-1	-2.3%
32	EDUCREDITO	34	0.1%	34	0.1%	0	0.0%
33	CDPC	22	0.1%	23	0.1%	1	4.5%
34	CONDEPAH	15	0.0%	15	0.0%	0	0.0%
Totales		37,420	100.0%	37,362	100.0%	-58	-0.2%

Dirección General de Instituciones Descentralizadas (DGID)

Informe de Recursos Humanos del Sector Público Descentralizado a Diciembre 2013

De las 37,362 plazas, que a diciembre del 2013 reporta el SPD, el 55% (20,648) corresponden al género masculino y el 45% (16,714) al género femenino.

Las instituciones descentralizadas en las que el número de mujeres supera al número de hombres son: IHSS, IHNFA, UPNFM, HONDUCOR, INJUPEMP, CNBS, INPREMA, IPM, IHT, INAM, IHDECOOP, INPREUNAH y EDUCREDITO.

**Instituciones con mayor número de plazas del Género Femenino
A Diciembre 2013**

No.	Institución	Hombres	%	Mujeres	%	Total
1	IHSS	2,333	35%	4,361	65%	6,694
2	IHNFA	390	34%	753	66%	1,143
3	UPNFM	473	47%	532	53%	1,005
4	HONDUCOR	219	45%	273	55%	492
5	INJUPEMP	177	41%	255	59%	432
6	CNBS	180	49%	190	51%	370
7	INPREMA	149	41%	216	59%	365
8	IPM	104	46%	123	54%	227
9	IHT	35	38%	58	62%	93
10	INAM	15	28%	38	72%	53
11	IHDECOOP	19	39%	30	61%	49
12	INPREUNAH	17	40%	26	60%	43
13	EDUCREDITO	16	47%	18	53%	34

El Instituto Hondureño de Seguridad Social es la institución del Sector Público Descentralizado que mayor número de mujeres tiene contratadas (4,361). Por el contrario, La Comisión para la Defensa y Promoción de la Competencia (CDPC) y la Confederación Deportiva de Honduras (CONDEPAH) tienen el menor número de mujeres contratadas (9 cada institución). En el Sector Público Descentralizado la Universidad Nacional Autónoma de Honduras (UNAH) cuenta con el mayor número de hombres contratados (3,806) y CONDEPAH con el menor número de empleados del género masculino (6).

Salarios Pagados en el SPD

Al cierre del cuarto trimestre del 2013 se pagaron en concepto de salarios L.10,180.8 millones, lo que representa un incremento de L.823.9 millones (9%) con relación a lo pagado por este concepto a diciembre del año anterior (L. 9,356.9 millones). Este incremento corresponde en su totalidad a los salarios pagados al personal permanente.

El IHSS es la institución pública del SPD que ha pagado el mayor monto en concepto de salarios (L.2,318.2 millones), seguida de la ENEE (L.2,220.7 millones), la UNAH (L.1,600.3 millones) y HONDUTEL (L.1,000.4 millones).

CONDEPAH es la institución que, al 31 de diciembre de 2013, ha pagado el menor monto en concepto de salarios (L.1.9 millones).

Las instituciones que reportan un incremento en el monto total de los salarios pagados son: IHSS, UNAH, ENEE, SANAA, ENP, IHNFA, INFOP, BCH, UPNFM, BANADESA, UNA, HONDUCOR, INJUPEMP, CNBS, INPREMA, BANASUPRO, IPM, ESNACIFOR, IHAH, IHT, IHMA, INAM, IHADFA, INPREUNAH, CDPC y CONDEPAH. Las que reportan disminución son: HONDUTEL, INA, PANI, INE, BANHPROVI, IHDECOOP y EDUCREDITO.

A diciembre 2013 el salario promedio mensual de un empleado del Sector Público Descentralizado ascendía a L.22,707.5, mayor en L.1,890.9 (9.1%) al salario promedio mensual registrado a diciembre del 2012 (L. 20,837.5).

Del total de los salarios pagados a diciembre 2013 (L.10,180.8 millones) el 57% se pagó a empleados del género masculino y el restante 43% a empleados del género femenino.

El sueldo promedio mensual de una persona del género femenino asciende a L.21,734.27 y del género masculino a L.23,495.01.

A nivel institucional, las entidades del Sector Público Descentralizado que, al 31 de diciembre de 2013, reportan el mayor salario promedio mensual por empleado, son: la Comisión para la Defensa y la Promoción de la Competencia (L.39,855.1), la Empresa Nacional de Energía Eléctrica (L.36,357.2), el Banco Hondureño para la Producción y la Vivienda (L.35,746.4), y la Comisión Nacional de Bancos y Seguros (L.30,022.5).

HONDUCOR es la institución del SPD que reporta el menor salario promedio mensual por empleado (L.8,960.0).

Dirección General de Instituciones Descentralizadas (DGID)

Informe de Recursos Humanos del Sector Público Descentralizado a Diciembre 2013

El monto pagado al cuarto trimestre de 2013 en concepto de salarios (L.10,180.8 millones) es mayor 1.3 veces al monto de la Inversión realizada por el SPD (L.4,305.7 millones).

Los Gastos por Servicios Personales (pagos realizados en concepto de sueldos, aguinaldo, décimo cuarto mes, vacaciones, contribuciones patronales, horas extras, gastos de representación, asistencia social al personal y prestaciones laborales) a diciembre 2013 ascendieron a L. 14,252.1 millones, mayor en L. 1,578.6 millones al monto ejecutado a diciembre 2012 (L. 12,673.5 millones).

Al 31 de diciembre de 2013, el Instituto de Previsión Social de los Empleados de la Universidad Nacional Autónoma de Honduras (INPREUNAH) y el Instituto Nacional de Jubilaciones y Pensiones de los Empleados y Funcionarios del Poder Ejecutivo (INJUPEMP) son las únicas instituciones del Sector Público Descentralizado que superaron el monto de la Inversión realizada (L.83.5 y L.176.5 millones respectivamente) al monto pagado en concepto de Servicios Personales (L.15.4 y L.159.9 millones).

El monto de los Servicios Personales (L.14,252.1 millones) representa el 17.4% de los Ingresos Totales (L.81,947.3 millones) y el 26.8% del Gasto Corriente (L.53,168.1 millones) del Sector Público Descentralizado.

Las instituciones del Sector Público Descentralizado que destinan el mayor porcentaje de su Gasto Corriente para el pago de Servicios Personales, principalmente para el pago de salarios, son: la Universidad Nacional Autónoma de Honduras (89.6%), el Instituto Hondureño de la Niñez y la Familia (87.2%), la Empresa de Correos de Honduras (85.8%), la Comisión para la Defensa y la Promoción de la Competencia (85.6%), la Comisión Nacional Pro-Instalaciones Deportivas y Mejoramiento del Deporte (84.5%), la Universidad Pedagógica Nacional Francisco Morazán (82.2%), Instituto Hondureño de Antropología e Historia (81.2%), el Servicio Autónomo Nacional de Acueductos y Alcantarillados (80.5%) y el Instituto Nacional Agrario (80.2%).

A continuación se presenta el detalle, por institución, del monto de los salarios pagados en el Sector Público Descentralizado al 31 de diciembre de 2012 y 2013.

Dirección General de Instituciones Descentralizadas (DGID)

Informe de Recursos Humanos del Sector Público Descentralizado a Diciembre 2013

Salarios Pagados por el Sector Público Descentralizado

(Cifras en millones de Lempiras)

No.	Institución	A dic./2012		A dic./2013		Variación	
						Absoluta	Relativa
1	IHSS	2,060.9	22.0%	2,318.2	22.8%	257.3	12.5%
2	UNAH	1,575.7	16.8%	1,600.3	15.7%	24.6	1.6%
3	ENEE	1,866.2	19.9%	2,220.7	21.8%	354.5	19.0%
4	HONDUTEL	1,016.8	10.9%	1,000.4	9.8%	-16.4	-1.6%
5	SANAA	460.5	4.9%	483.1	4.7%	22.6	4.9%
6	ENP	268.6	2.9%	284.5	2.8%	15.9	5.9%
7	IHNFA	165.0	1.8%	165.1	1.6%	0.1	0.1%
8	INA	206.0	2.2%	204.0	2.0%	-2.0	-1.0%
9	INFOP	257.1	2.7%	271.1	2.7%	14.0	5.4%
10	BCH	326.3	3.5%	346.1	3.4%	19.8	6.1%
11	UPNFM	182.9	2.0%	275.4	2.7%	92.5	50.6%
12	BANADESA	116.9	1.2%	122.3	1.2%	5.4	4.6%
13	UNA	107.5	1.1%	112.4	1.1%	4.9	4.6%
14	HONDUCOR	49.6	0.5%	52.9	0.5%	3.3	6.7%
15	INJUPEMP	102.9	1.1%	112.3	1.1%	9.4	9.1%
16	CNBS	127.2	1.4%	133.3	1.3%	6.1	4.8%
17	INPREMA	81.2	0.9%	88.3	0.9%	7.1	8.7%
18	BANASUPRO	40.6	0.4%	41.5	0.4%	0.9	2.2%
19	IPM	39.4	0.4%	42.3	0.4%	2.9	7.4%
20	PANI	55.3	0.6%	53.7	0.5%	-1.6	-2.9%
21	CONAPID	28.0	0.3%	28.0	0.3%	0.0	0.0%
22	ESNACIFOR	24.2	0.3%	26.1	0.3%	1.9	7.9%
23	IHAH	26.8	0.3%	27.2	0.3%	0.4	1.6%
24	INE	32.0	0.3%	29.9	0.3%	-2.1	-6.6%
25	BANHPROVI	53.3	0.6%	52.3	0.5%	-0.9	-1.7%
26	IHT	21.1	0.2%	21.9	0.2%	0.8	3.8%
27	IHMA	10.3	0.1%	11.3	0.1%	1.0	10.0%
28	INAM	10.1	0.1%	10.9	0.1%	0.8	7.9%
29	IHDECOOP	8.3	0.1%	7.2	0.1%	-1.1	-13.3%
30	IHADFA	8.8	0.1%	9.4	0.1%	0.6	6.8%
31	INPREUNAH	9.3	0.1%	10.3	0.1%	1.0	10.8%
32	EDUCREDITO	5.7	0.1%	5.4	0.1%	-0.3	-5.3%
33	CDPC	10.7	0.1%	11.0	0.1%	0.3	2.8%
34	CONDEPAH	1.8	0.0%	1.9	0.0%	0.1	5.6%
Totales		9,356.9	100.0%	10,180.8	100.0%	823.9	8.8%

Dirección General de Instituciones Descentralizadas (DGID)
 Informe de Recursos Humanos del Sector Público Descentralizado a Diciembre 2013

CUADROS Y GRÁFICAS DEL RECURSO HUMANO POR SECTOR E INSTITUCIÓN

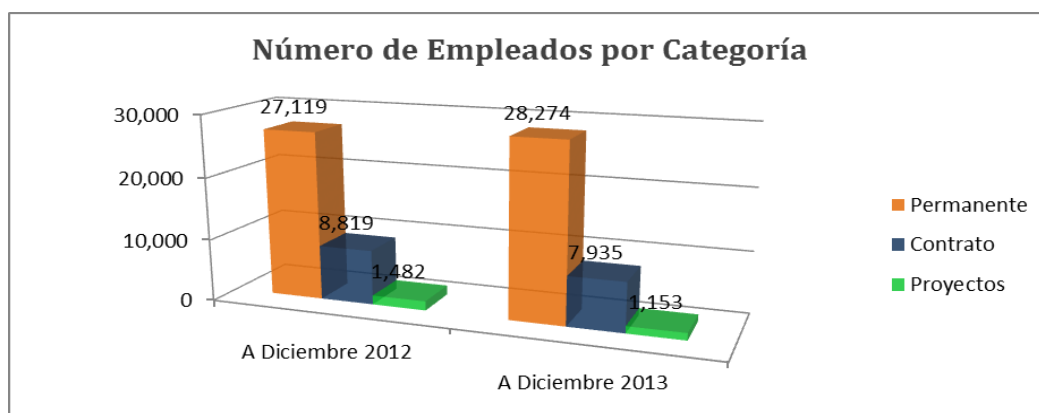
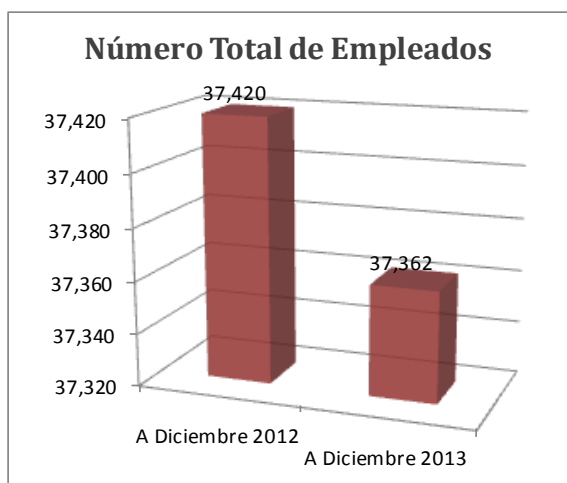
SECTOR PÚBLICO DESCENTRALIZADO

SECTOR PÚBLICO DESCENTRALIZADO (SPD)
PERSONAL Y SUELDOS PAGADOS
DICIEMBRE 2012 - DICIEMBRE 2013

(Salarios en millones de Lempiras)

Concepto	A Diciembre 2012		A Diciembre 2013		Variación Plazas		Variación Sueldos	
	Plazas	Sueldos	Plazas	Sueldos	Absoluta	Relativa	Absoluta	Relativa
Permanente	27,119	8,162.6	28,274	9,104.4	1,155	4%	941.8	12%
Contrato	8,819	1,034.1	7,935	935.2	-884	-10%	-98.9	-10%
Proyectos	1,482	160.2	1,153	141.1	-329	-22%	-19.1	-12%
Total	37,420	9,356.9	37,362	10,180.8	-58	0%	823.9	9%

Fuente: SPD

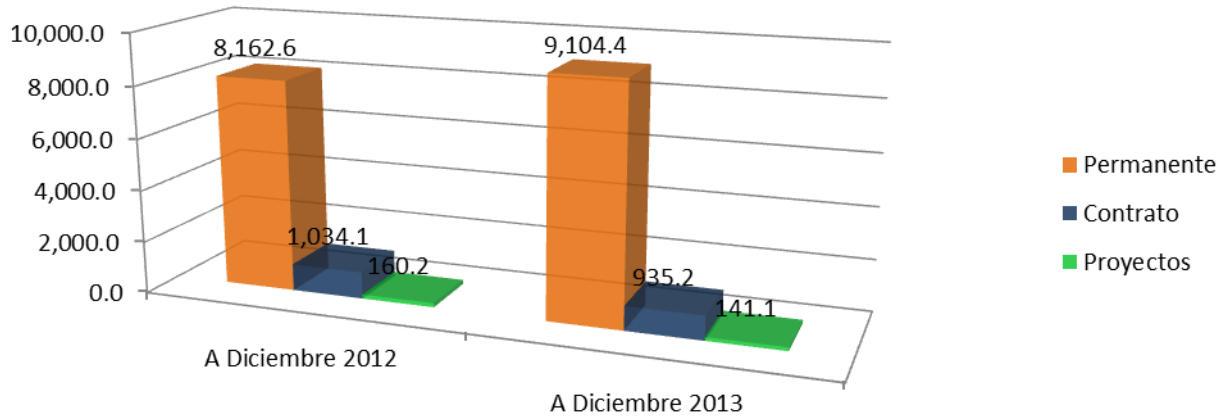


Dirección General de Instituciones Descentralizadas (DGID)

Informe de Recursos Humanos del Sector Público Descentralizado a Diciembre 2013

Salarios Pagados por Categoría

(Cifras en millones de Lempiras)



SECTOR PÚBLICO DESCENTRALIZADO (SPD)

PERSONAL Y SUELDOS PAGADOS

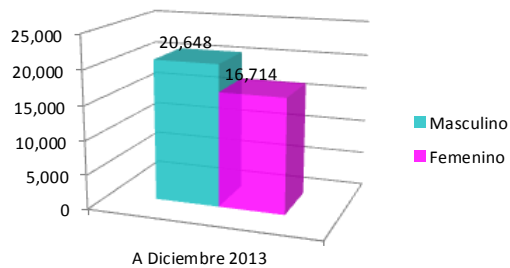
A Diciembre 2013

(Salarios en millones de Lempiras)

Concepto	Género Masculino		Género Femenino		Total		% Masculino		% Femenino	
	Plazas	Sueldos	Plazas	Sueldos	Plazas	Sueldos	Plazas	Sueldos	Plazas	Sueldos
Permanente	15,439	5,179.3	12,835	3,925.1	28,274	9,104.4	55%	57%	45%	43%
Contrato	4,634	560.7	3,301	374.6	7,935	935.2	58%	60%	42%	40%
Proyectos	575	81.4	578	59.5	1,153	140.9	50%	58%	50%	42%
Total	20,648	5,821.5	16,714	4,359.2	37,362	10,180.6	55%	57%	45%	43%

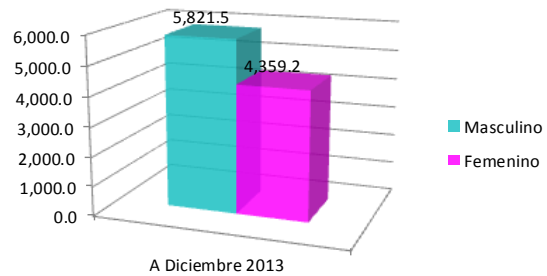
Fuente: SPD

Número de Empleados según Género



Salarios Pagados según Género

(Cifras en millones de Lempiras)



Dirección General de Instituciones Descentralizadas (DGID)
 Informe de Recursos Humanos del Sector Público Descentralizado a Diciembre 2013

SECTOR PÚBLICO DESCENTRALIZADO (SPD)
EJECUCIÓN PRESUPUESTARIA ACUMULADA
DICIEMBRE 2012 - DICIEMBRE 2013

(Cifras en millones de Lempiras)

Periodo	Ingreso Total	Ingreso Corriente	Gasto total	Gasto Corriente	Servicios Personales	Inversión	Relación de los Servicios Personales vs	
							Ingresos Totales	Gasto Corriente
A dic./ 2012	65,982.7	53,128.9	63,631.0	46,850.3	12,673.5	4,057.9	19.2%	27.1%
A dic./ 2013	81,947.3	56,381.8	75,821.0	53,168.1	14,252.1	4,305.7	17.4%	26.8%

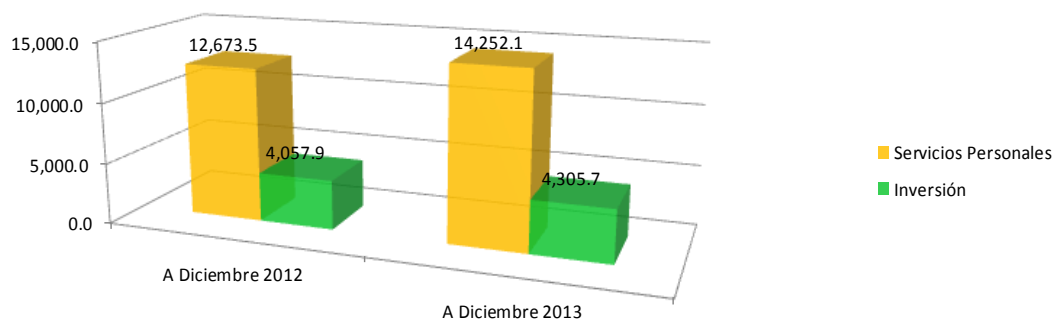
Fuente: SPD

26.80574

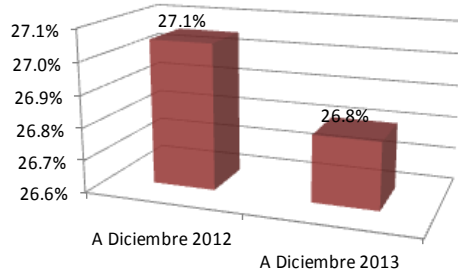
1,578.6

Gastos por Servicios Personales en relación a la Inversión de la Institución

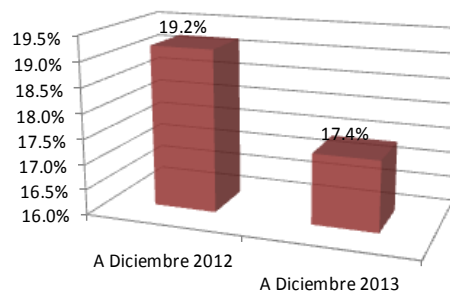
(Cifras en millones de Lempiras)



Servicios Personales como porcentaje del Gasto Corriente



Servicios Personales como porcentaje de los Ingresos Totales



Dirección General de Instituciones Descentralizadas (DGID)
 Informe de Recursos Humanos del Sector Público Descentralizado a Diciembre 2013

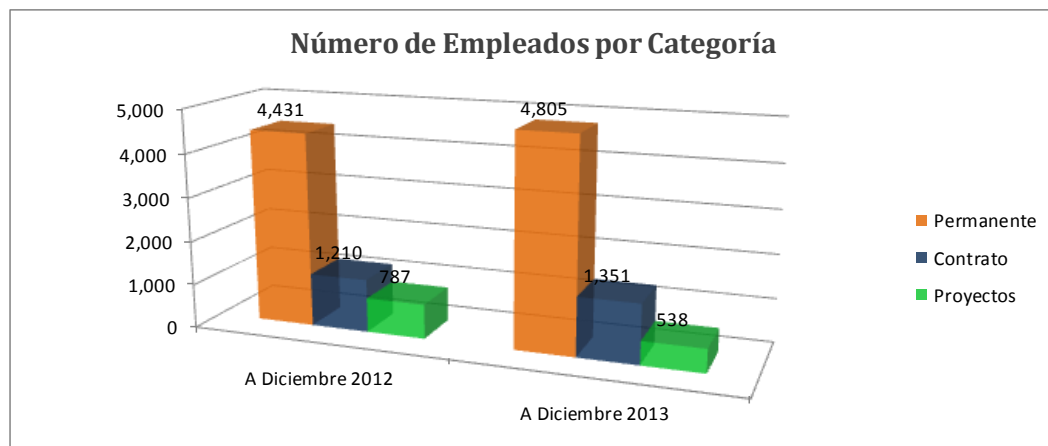
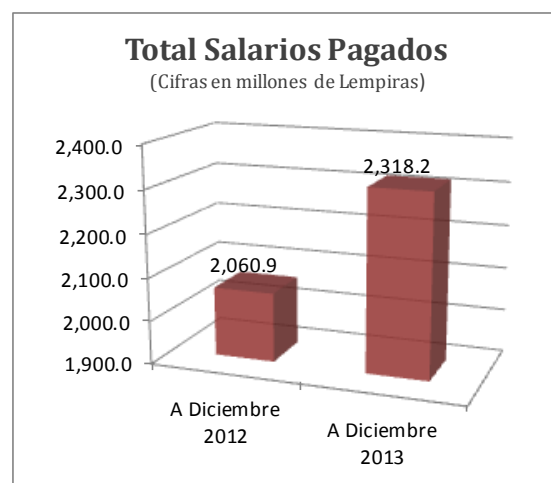
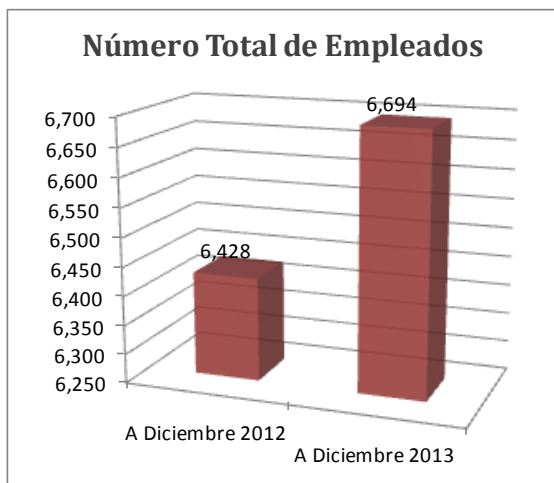
INSTITUTO HONDUREÑO DE SEGURIDAD SOCIAL (IHSS)

INSTITUTO HONDUREÑO DE SEGURIDAD SOCIAL (IHSS) PERSONAL Y SUELDOS PAGADOS DICIEMBRE 2012 - DICIEMBRE 2013

(Salarios en millones de Lempiras)

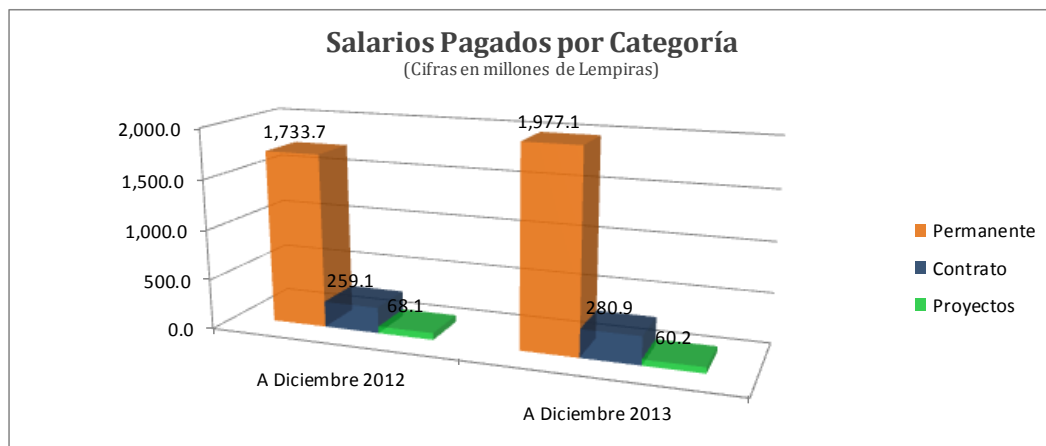
Concepto	A Diciembre 2012		A Diciembre 2013		Variación Plazas		Variación Sueldos	
	Plazas	Sueldos	Plazas	Sueldos	Absoluta	Relativa	Absoluta	Relativa
Permanente	4,431	1,733.7	4,805	1,977.1	374	8%	243.4	14%
Contrato	1,210	259.1	1,351	280.9	141	12%	21.8	8%
Proyectos	787	68.1	538	60.2	-249	-32%	-7.9	-12%
Total	6,428	2,060.9	6,694	2,318.2	266	4%	257.3	12%

Fuente: IHSS



Dirección General de Instituciones Descentralizadas (DGID)

Informe de Recursos Humanos del Sector Público Descentralizado a Diciembre 2013

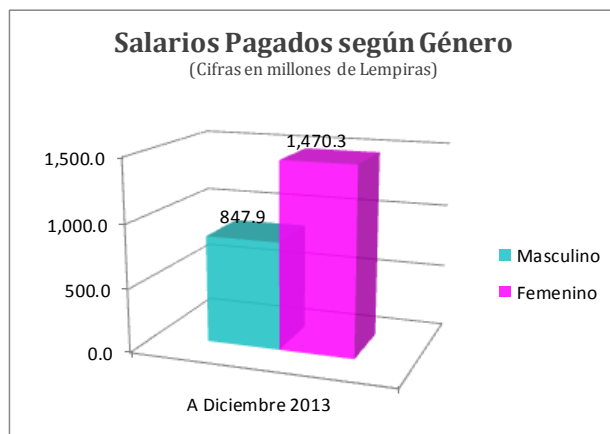
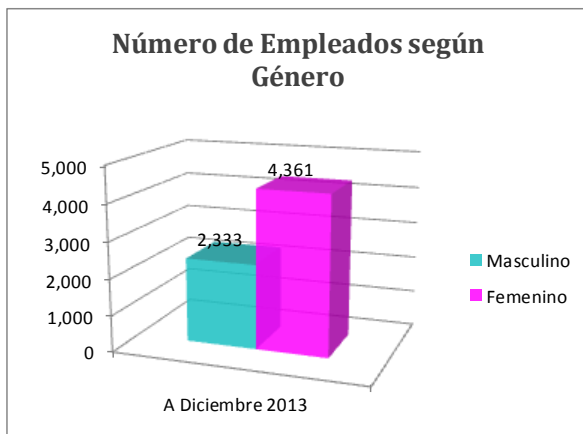


INSTITUTO HONDUREÑO DE SEGURIDAD SOCIAL (IHSS)
PERSONAL Y SUELDOS PAGADOS
A Diciembre 2013

(Salarios en millones de Lempiras)

Concepto	Género Masculino		Género Femenino		Total		% Masculino		% Femenino	
	Plazas	Sueldos	Plazas	Sueldos	Plazas	Sueldos	Plazas	Sueldos	Plazas	Sueldos
Permanente	1,545	671.8	3,260	1,305.3	4,805	1,977.1	32%	34%	68%	66%
Contrato	636	148.8	715	132.1	1,351	280.9	47%	53%	53%	47%
Proyectos	152	27.3	386	32.9	538	60.2	28%	45%	72%	55%
Total	2,333	847.9	4,361	1,470.3	6,694	2,318.2	35%	37%	65%	63%

Fuente: BHSS



Dirección General de Instituciones Descentralizadas (DGID)
 Informe de Recursos Humanos del Sector Público Descentralizado a Diciembre 2013

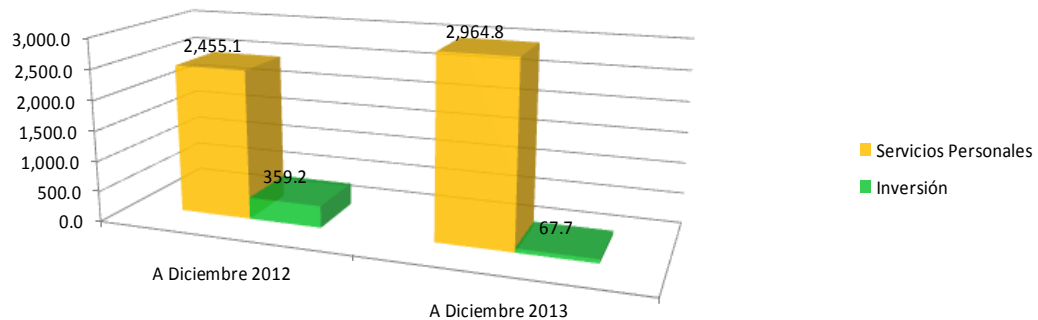
INSTITUTO HONDUREÑO DE SEGURIDAD SOCIAL (IHSS)
EJECUCIÓN PRESUPUESTARIA ACUMULADA
DICIEMBRE 2012 - DICIEMBRE 2013

(Cifras en millones de Lempiras)

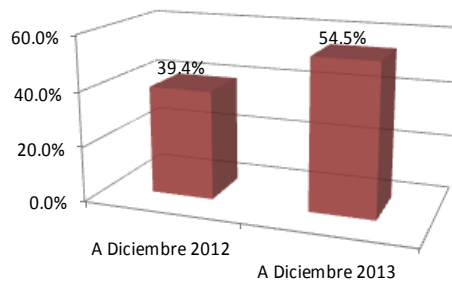
Periodo	Ingreso Total	Ingreso Corriente	Gasto total	Gasto Corriente	Servicios Personales	Inversión	Relación de los Servicios Personales vs	
							Ingresos Totales	Gasto Corriente
A dic./ 2012	5,931.4	5,237.8	6,595.7	6,236.4	2,455.1	359.2	41.4%	39.4%
A dic./ 2013	5,324.8	5,318.6	5,612.8	5,444.7	2,964.8	67.7	55.7%	54.5%

Fuente: HSS

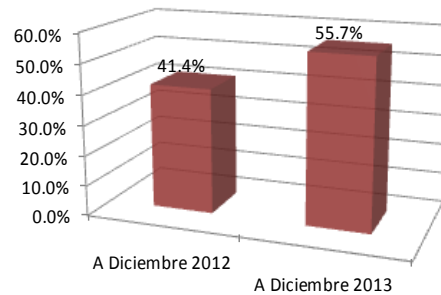
Gastos por Servicios Personales en relación a la Inversión de la Institución
 (Cifras en millones de Lempiras)



Servicios Personales como porcentaje del Gasto Corriente



Servicios Personales como porcentaje de los Ingresos Totales



Dirección General de Instituciones Descentralizadas (DGID)

Informe de Recursos Humanos del Sector Público Descentralizado a Diciembre 2013

UNIVERSIDAD NACIONAL AUTÓNOMA DE HONDURAS (UNAH)

UNIVERSIDAD NACIONAL AUTÓNOMA DE HONDURAS (UNAH)

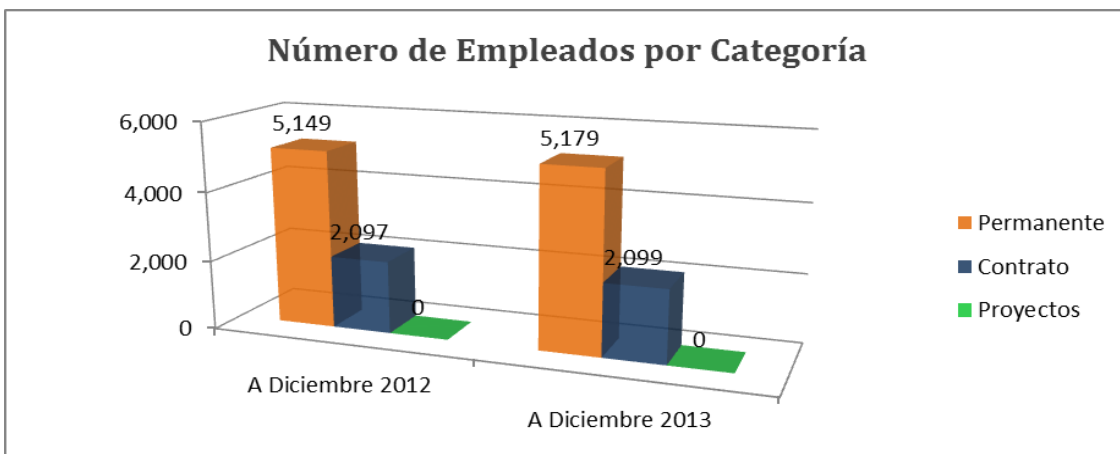
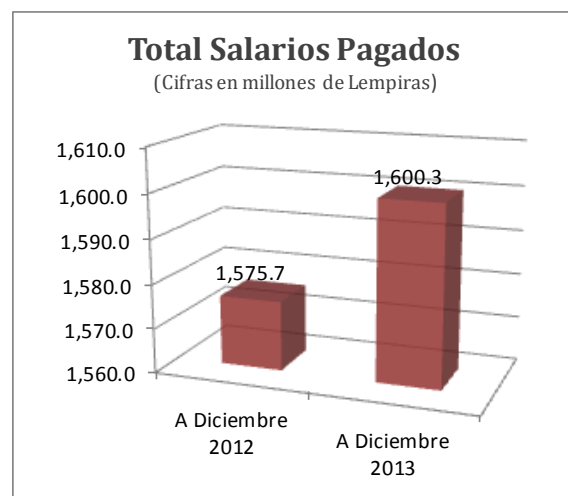
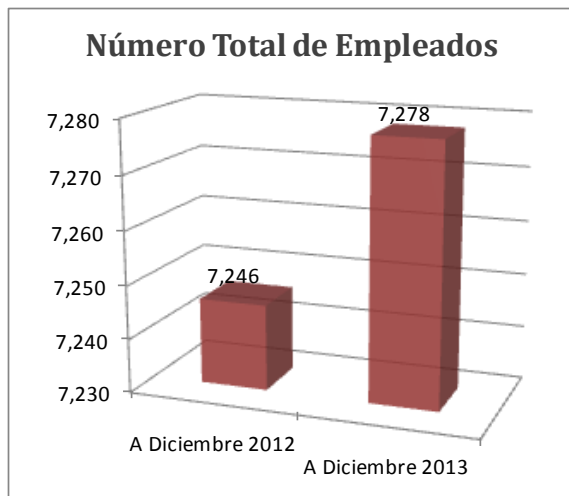
PERSONAL Y SUELDOS PAGADOS

DICIEMBRE 2012 - DICIEMBRE 2013

(Salarios en millones de Lempiras)

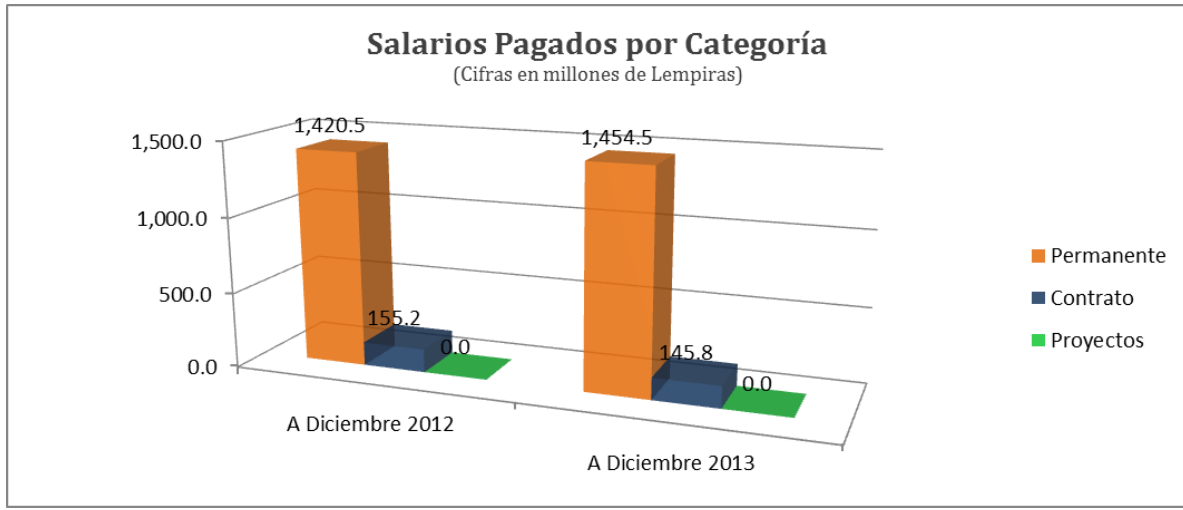
Concepto	A Diciembre 2012		A Diciembre 2013		Variación Plazas		Variación Sueldos	
	Plazas	Sueldos	Plazas	Sueldos	Absoluta	Relativa	Absoluta	Relativa
Permanente	5,149	1,420.5	5,179	1,454.5	30	1%	34.0	2%
Contrato	2,097	155.2	2,099	145.8	2	-	-9.4	-
Proyectos	0	0.0	0	0.0	0	-	0.0	-
Total	7,246	1,575.7	7,278	1,600.3	32	0%	24.6	2%

Fuente: UNAH



Dirección General de Instituciones Descentralizadas (DGID)

Informe de Recursos Humanos del Sector Público Descentralizado a Diciembre 2013

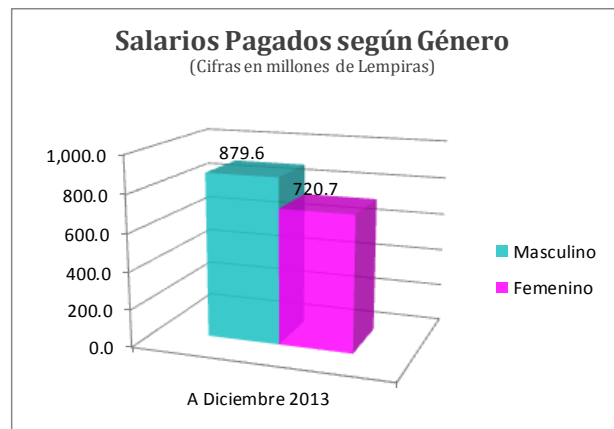
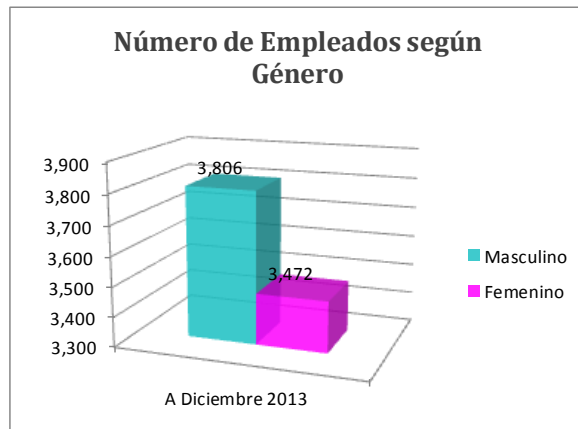


UNIVERSIDAD NACIONAL AUTÓNOMA DE HONDURAS (UNAH)
PERSONAL Y SUELDOS PAGADOS
A Diciembre 2013

(Salarios en millones de Lempiras)

Concepto	Género Masculino		Género Femenino		Total		% Masculino		% Femenino	
	Plazas	Sueldos	Plazas	Sueldos	Plazas	Sueldos	Plazas	Sueldos	Plazas	Sueldos
Permanente	2,715	804.6	2,464	649.9	5,179	1,454.5	52%	55%	48%	45%
Contrato	1,091	75.0	1,008	70.8	2,099	145.8	52%	51%	48%	49%
Proyectos	0	0.0	0	0.0	0	0.0	-	-	-	-
Total	3,806	879.6	3,472	720.7	7,278	1,600.3	52%	55%	48%	45%

Fuente: UNAH (al mes de septiembre del 2013 no reportaron el personal de contrato)



Dirección General de Instituciones Descentralizadas (DGID)

Informe de Recursos Humanos del Sector Público Descentralizado a Diciembre 2013

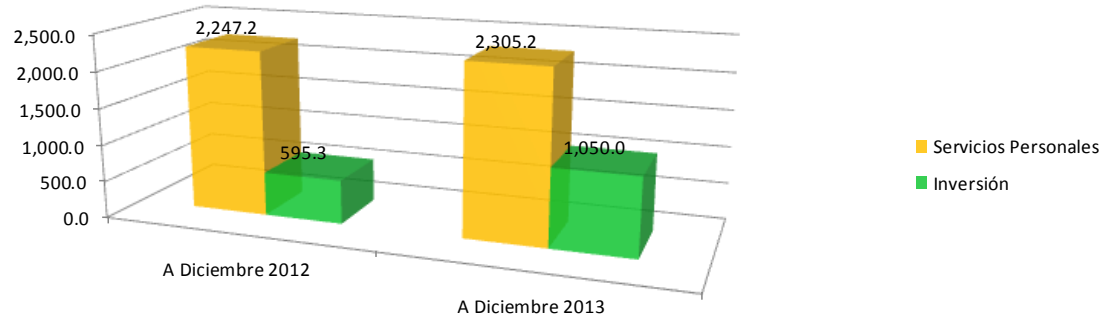
UNIVERSIDAD NACIONAL AUTÓNOMA DE HONDURAS (UNAH)
EJECUCIÓN PRESUPUESTARIA ACUMULADA
DICIEMBRE 2012 - DICIEMBRE 2013

(Cifras en millones de Lempiras)

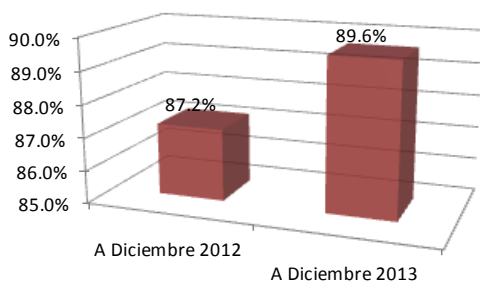
Periodo	Ingreso Total	Ingreso Corriente	Gasto total	Gasto Corriente	Servicios Personales	Inversión	Relación de los Servicios Personales vs	
							Ingresos Totales	Gasto Corriente
A dic./ 2012	4,108.0	4,108.0	3,172.2	2,576.9	2,247.2	595.3	54.7%	87.2%
A dic./ 2013	4,451.7	3,452.0	3,880.0	2,571.5	2,305.2	1,050.0	51.8%	89.6%

Fuente: UNAH

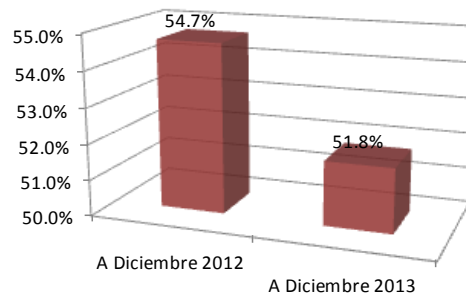
Gastos por Servicios Personales en relación a la Inversión de la Institución
 (Cifras en millones de Lempiras)



Servicios Personales como porcentaje del Gasto Corriente



Servicios Personales como porcentaje de los Ingresos Totales



Dirección General de Instituciones Descentralizadas (DGID)

Informe de Recursos Humanos del Sector Público Descentralizado a Diciembre 2013

EMPRESA NACIONAL DE ENERGÍA ELÉCTRICA (ENEE)

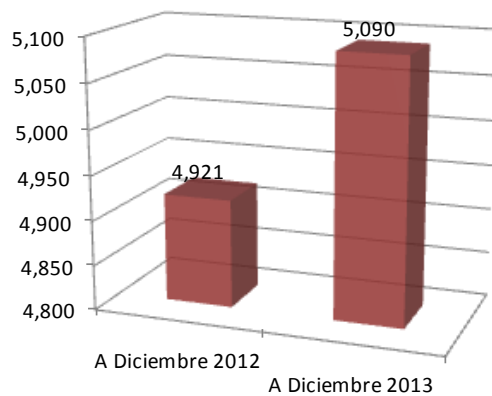
EMPRESA NACIONAL DE ENERGÍA ELÉCTRICA (ENEE) PERSONAL Y SUELDOS PAGADOS DICIEMBRE 2012 - DICIEMBRE 2013

(Salarios en millones de Lempiras)

Concepto	A Diciembre 2012		A Diciembre 2013		Variación Plazas		Variación Sueldos	
	Plazas	Sueldos	Plazas	Sueldos	Absoluta	Relativa	Absoluta	Relativa
Permanente	2,981	1,660.7	3,038	2,002.7	57	2%	342.0	21%
Contrato	1,940	205.5	2,052	218.0	112	6%	12.5	6%
Proyectos	0	0.0	0	0.0	0	-	0.0	-
Total	4,921	1,866.2	5,090	2,220.7	169	3%	354.5	19%

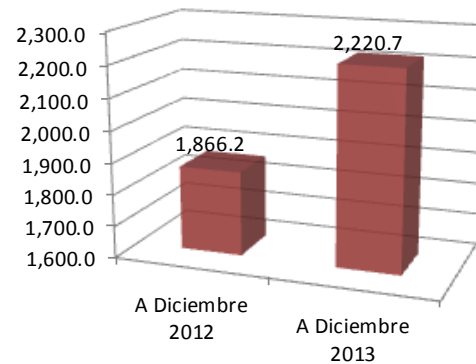
Fuente: ENEE

Número Total de Empleados

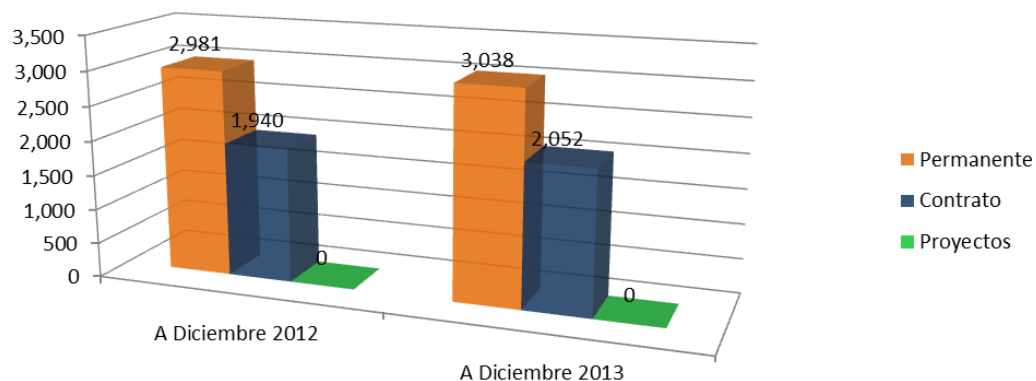


Total Salarios Pagados

(Cifras en millones de Lempiras)



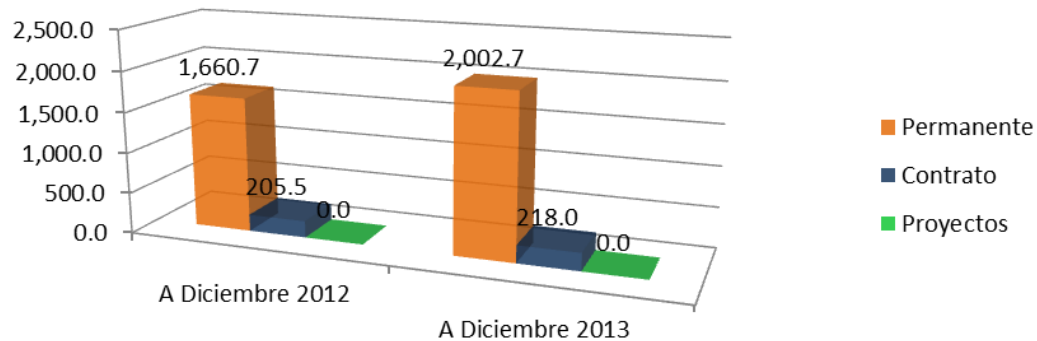
Número de Empleados por Categoría



Dirección General de Instituciones Descentralizadas (DGID)
Informe de Recursos Humanos del Sector Público Descentralizado a Diciembre 2013

Salarios Pagados por Categoría

(Cifras en millones de Lempiras)



EMPRESA NACIONAL DE ENERGÍA ELÉCTRICA (ENEE) PERSONAL Y SUELDOS PAGADOS A Diciembre 2013

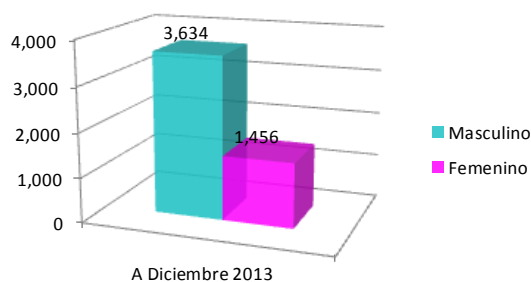
(Salarios en millones de Lempiras)

Concepto	Género Masculino		Género Femenino		Total		% Masculino		% Femenino	
	Plazas	Sueldos	Plazas	Sueldos	Plazas	Sueldos	Plazas	Sueldos	Plazas	Sueldos
Permanente	2,218	1,482.0	820	520.7	3,038	2,002.7	73%	74%	27%	26%
Contrato	1,416	150.4	636	67.6	2,052	218.0	69%	69%	31%	31%
Proyectos	0	0.0	0	0.0	0	0.0	-	-	-	-
Total	3,634	1,632.4	1,456	588.3	5,090	2,220.7	71%	74%	29%	26%

Fuente: ENEE

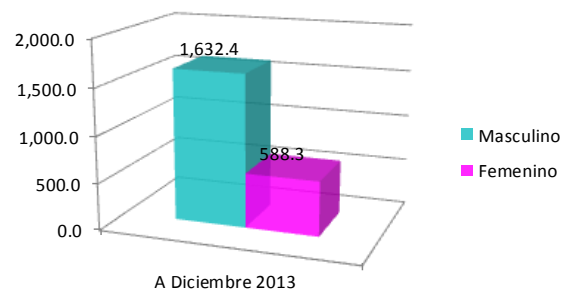
Nota: La distribución de las plazas y sueldos según género se hizo considerando el promedio de años anteriores.

Número de Empleados según Género



Salarios Pagados según Género

(Cifras en millones de Lempiras)



Dirección General de Instituciones Descentralizadas (DGID)
 Informe de Recursos Humanos del Sector Público Descentralizado a Diciembre 2013

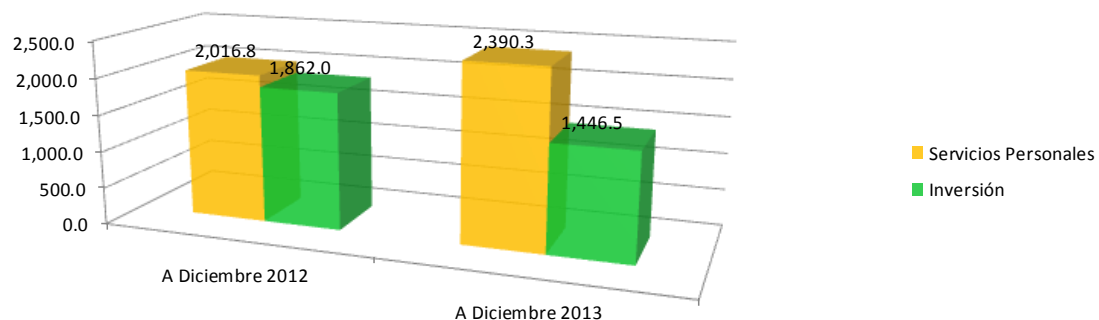
EMPRESA NACIONAL DE ENERGÍA ELÉCTRICA (ENEE)
EJECUCIÓN PRESUPUESTARIA ACUMULADA
DICIEMBRE 2012 - DICIEMBRE 2013

(Cifras en millones de Lempiras)

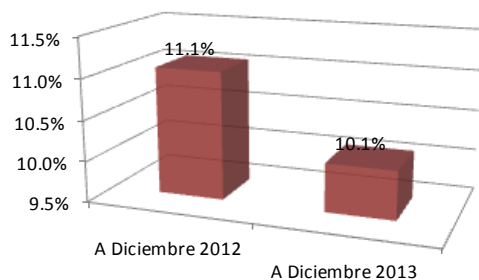
Periodo	Ingreso Total	Ingreso Corriente	Gasto total	Gasto Corriente	Servicios Personales	Inversión	Relación de los Servicios Personales vs	
							Ingresos Totales	Gasto Corriente
A dic./ 2012	20,093.4	18,570.6	20,093.4	18,224.0	2,016.8	1,862.0	10.0%	11.1%
A dic./ 2013	31,601.8	20,377.0	27,006.5	23,685.4	2,390.3	1,446.5	7.6%	10.1%

Fuente: ENEE

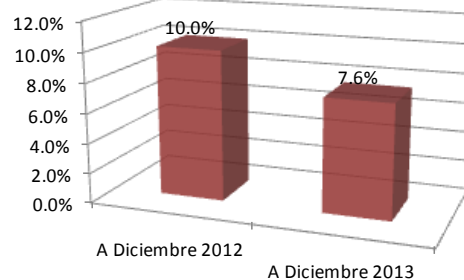
Gastos por Servicios Personales en relación a la Inversión de la Institución
 (Cifras en millones de Lempiras)



Servicios Personales como porcentaje del Gasto Corriente



Servicios Personales como porcentaje de los Ingresos Totales



Dirección General de Instituciones Descentralizadas (DGID)

Informe de Recursos Humanos del Sector Público Descentralizado a Diciembre 2013

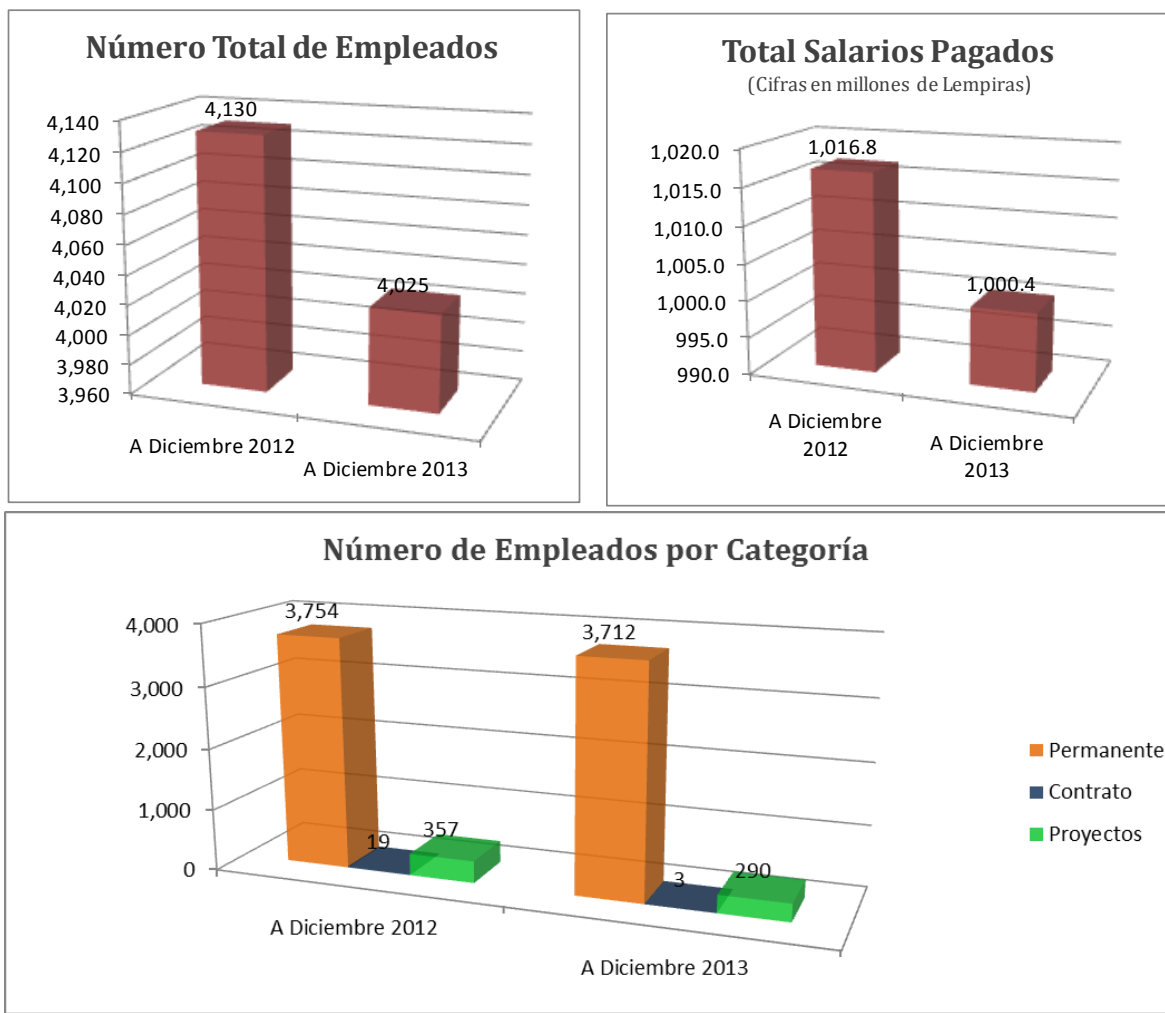
EMPRESA HONDUREÑA DE TELECOMUNICACIONES (HONDUTEL)

EMPRESA HONDUREÑA DE TELECOMUNICACIONES (HONDUTEL) PERSONAL Y SUELDOS PAGADOS DICIEMBRE 2012 - DICIEMBRE 2013

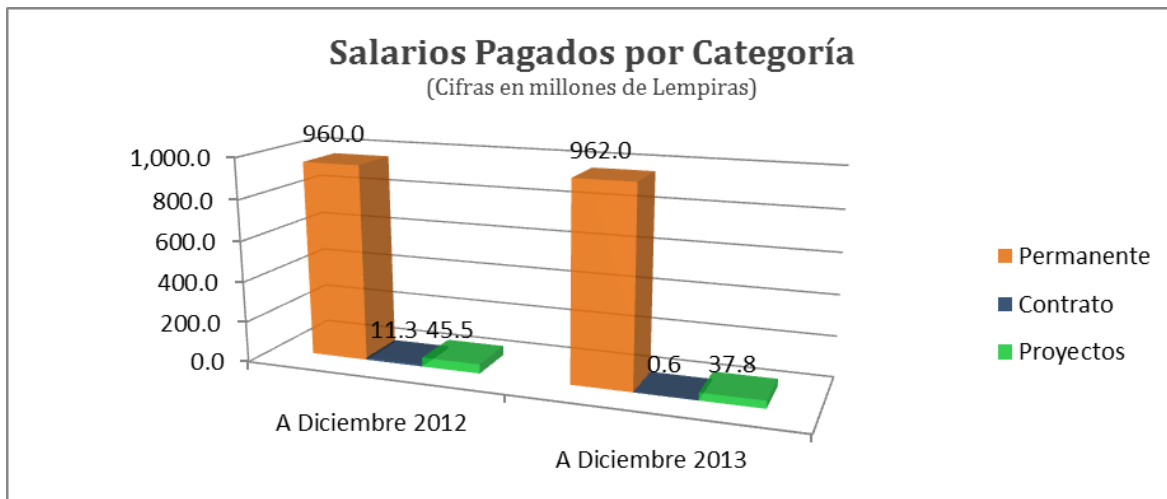
(Salarios en millones de Lempiras)

Concepto	A Diciembre 2012		A Diciembre 2013		Variación Plazas		Variación Sueldos	
	Plazas	Sueldos	Plazas	Sueldos	Absoluta	Relativa	Absoluta	Relativa
Permanente	3,754	960.0	3,712	962.0	-42	-1%	2.0	0%
Contrato	19	11.3	23	0.6	4	21%	-10.7	-95%
Proyectos	357	45.5	290	37.8	-67	-19%	-7.7	-17%
Total	4,130	1,016.8	4,025	1,000.4	-105	-3%	-16.4	-2%

Fuente: HONDUTEL



Dirección General de Instituciones Descentralizadas (DGID)
 Informe de Recursos Humanos del Sector Público Descentralizado a Diciembre 2013

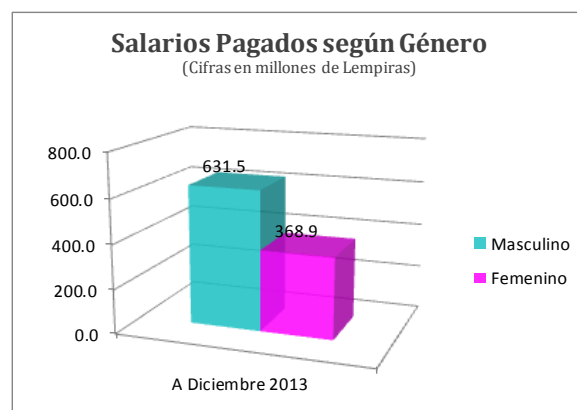
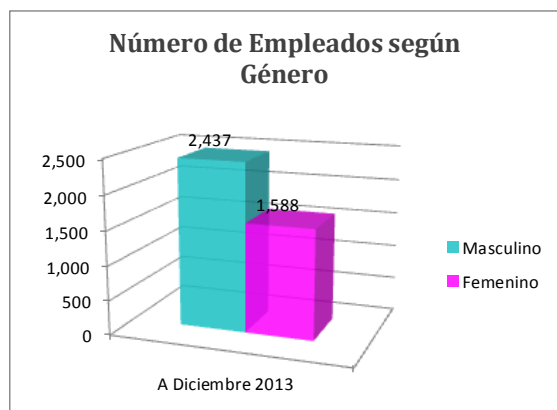


EMPRESA HONDUREÑA DE TELECOMUNICACIONES (HONDUTEL)
PERSONAL Y SUELDOS PAGADOS
A Diciembre 2013

(Salarios en millones de Lempiras)

Concepto	Género Masculino		Género Femenino		Total		% Masculino		% Femenino	
	Plazas	Sueldos	Plazas	Sueldos	Plazas	Sueldos	Plazas	Sueldos	Plazas	Sueldos
Permanente	2,234	607.0	1,478	355.1	3,712	962.1	60%	63%	40%	37%
Contrato	22	0.5	1	0.1	23	0.6	96%	89%	4%	11%
Proyectos	181	24.0	109	13.7	290	37.7	62%	64%	38%	36%
Total	2,437	631.5	1,588	368.9	4,025	1,000.4	61%	63%	39%	37%

Fuente: HONDUTEL



Dirección General de Instituciones Descentralizadas (DGID)

Informe de Recursos Humanos del Sector Público Descentralizado a Diciembre 2013

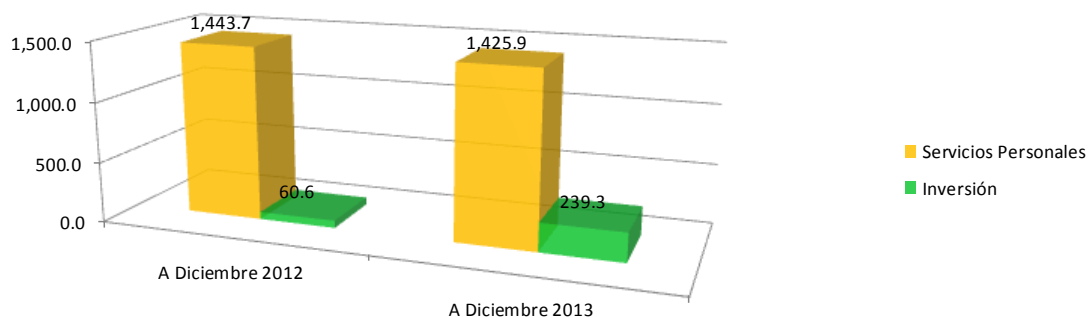
EMPRESA HONDUREÑA DE TELECOMUNICACIONES (HONDUTEL)
EJECUCIÓN PRESUPUESTARIA ACUMULADA
DICIEMBRE 2012 - DICIEMBRE 2013

(Cifras en millones de Lempiras)

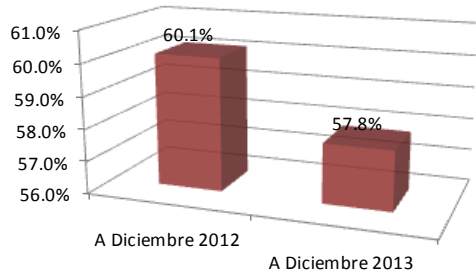
Periodo	Ingreso Total	Ingreso Corriente	Gasto total	Gasto Corriente	Servicios Personales	Inversión	Relación de los Servicios Personales vs	
							Ingresos Totales	Gasto Corriente
A dic./ 2012	2,178.7	2,058.7	2,626.7	2,400.9	1,443.7	60.6	66.3%	60.1%
A dic./ 2013	2,131.2	2,025.2	2,748.7	2,465.2	1,425.9	239.3	66.9%	57.8%

Fuente: HONDUTEL

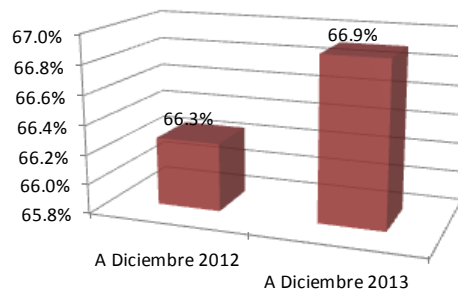
Gastos por Servicios Personales en relación a la Inversión de la Institución
 (Cifras en millones de Lempiras)



Servicios Personales como porcentaje del Gasto Corriente



Servicios Personales como porcentaje de los Ingresos Totales



Dirección General de Instituciones Descentralizadas (DGID)

Informe de Recursos Humanos del Sector Público Descentralizado a Diciembre 2013

SERVICIO AUTÓNOMO NACIONAL DE ACUEDUCTOS Y ALCANTARILLADOS (SANAA)

SERVICIO AUTÓNOMO NACIONAL DE ACUEDUCTOS Y ALCANTARILLADOS (SANAA)

PERSONAL Y SUELDOS PAGADOS

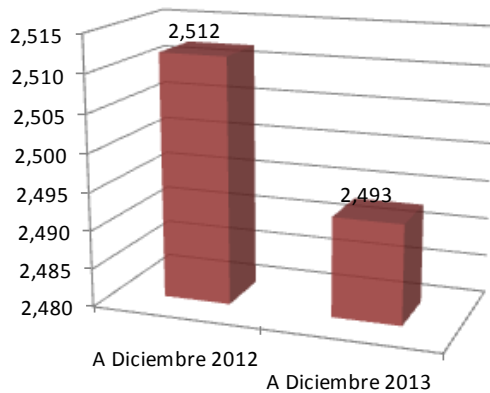
DICIEMBRE 2012 - DICIEMBRE 2013

(Salarios en millones de Lempiras)

Concepto	A Diciembre 2012		A Diciembre 2013		Variación Plazas		Variación Sueldos	
	Plazas	Sueldos	Plazas	Sueldos	Absoluta	Relativa	Absoluta	Relativa
Permanente	1,749	367.3	1,735	382.9	-14	-1%	15.6	4%
Contrato	433	51.0	442	60.6	9	2%	9.6	19%
Proyectos	330	42.2	316	39.6	-14	-4%	-2.6	-6%
Total	2,512	460.5	2,493	483.1	-19	-1%	22.6	5%

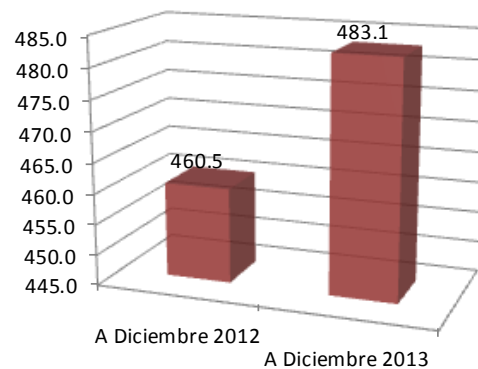
Fuente: SANAA

Número Total de Empleados

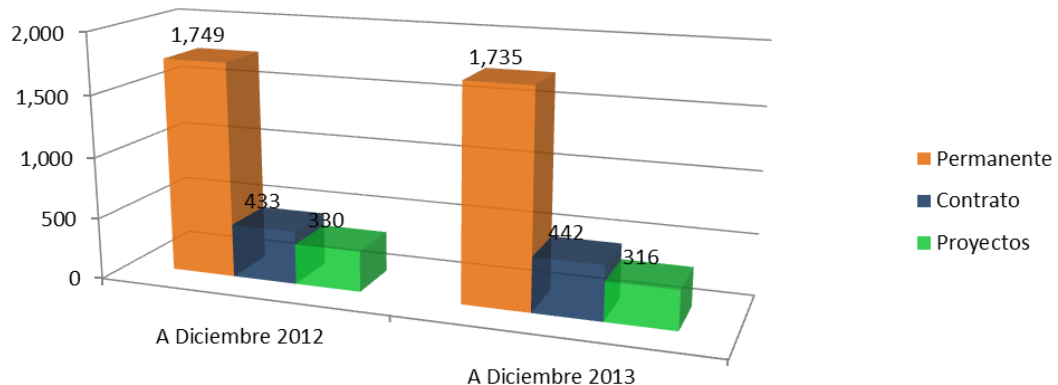


Total Salarios Pagados

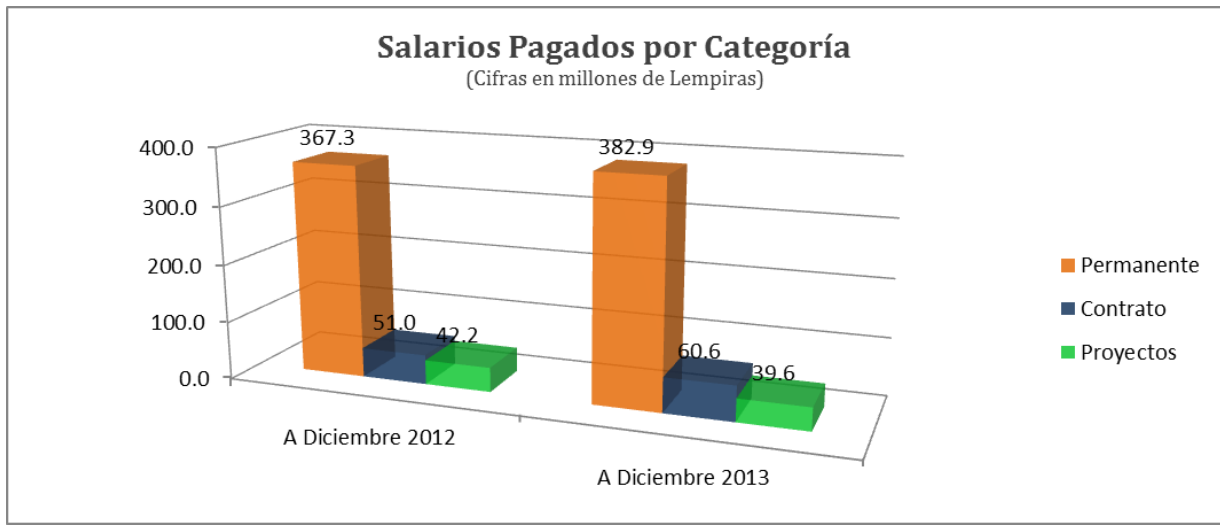
(Cifras en millones de Lempiras)



Número de Empleados por Categoría



Dirección General de Instituciones Descentralizadas (DGID)
Informe de Recursos Humanos del Sector Público Descentralizado a Diciembre 2013

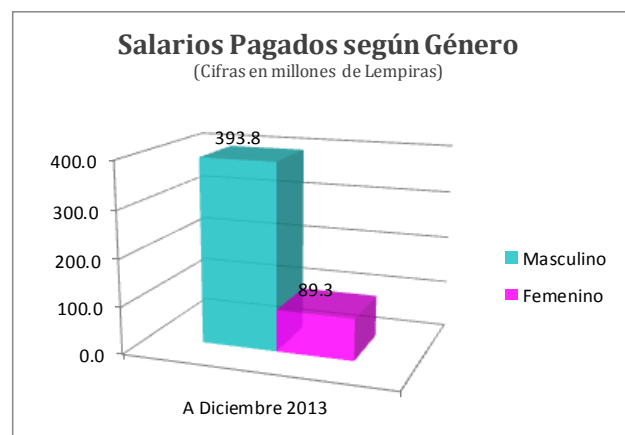
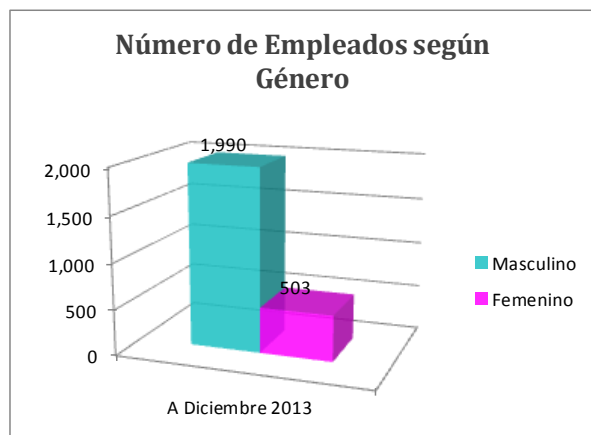


SERVICIO AUTÓNOMO NACIONAL DE ACUEDUCTOS Y ALCANTARILLADOS (SANAA)
PERSONAL Y SUELDOS PAGADOS
A Diciembre 2013

(Salarios en millones de Lempiras)

Concepto	Género Masculino		Género Femenino		Total		% Masculino		% Femenino	
	Plazas	Sueldos	Plazas	Sueldos	Plazas	Sueldos	Plazas	Sueldos	Plazas	Sueldos
Permanente	1,456	321.4	279	61.5	1,735	382.9	84%	84%	16%	16%
Contrato	297	42.7	145	17.9	442	60.6	67%	70%	33%	30%
Proyectos	237	29.7	79	9.9	316	39.6	75%	75%	25%	25%
Total	1,990	393.8	503	89.3	2,493	483.1	80%	82%	20%	18%

Fuente: SANAA



Dirección General de Instituciones Descentralizadas (DGID)

Informe de Recursos Humanos del Sector Público Descentralizado a Diciembre 2013

SERVICIO AUTÓNOMO NACIONAL DE ACUEDUCTOS Y ALCANTARILLADOS (SANAA)
EJECUCIÓN PRESUPUESTARIA ACUMULADA
DICIEMBRE 2012 - DICIEMBRE 2013

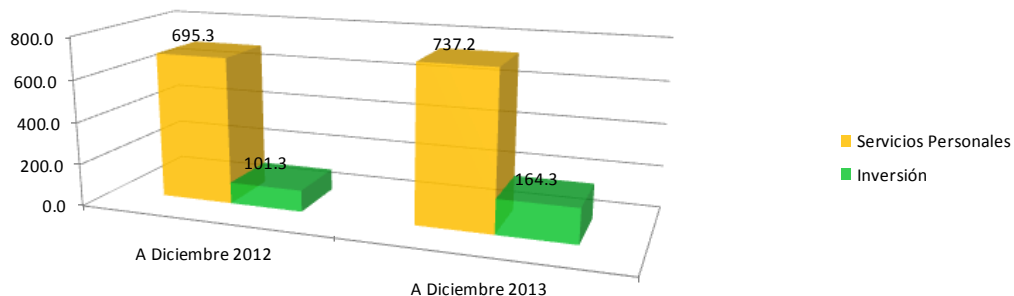
(Cifras en millones de Lempiras)

Periodo	Ingreso Total	Ingreso Corriente	Gasto total	Gasto Corriente	Servicios Personales	Inversión	Relación de los Servicios Personales vs	
							Ingresos Totales	Gasto Corriente
A dic./ 2012	1,052.9	857.9	1,074.5	879.5	695.3	101.3	66.0%	79.1%
A dic./ 2013	1,068.6	872.2	1,112.6	916.2	737.2	164.3	69.0%	80.5%

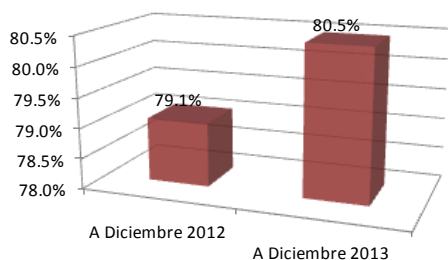
Fuente: SANAA

Gastos por Servicios Personales en relación a la Inversión de la Institución

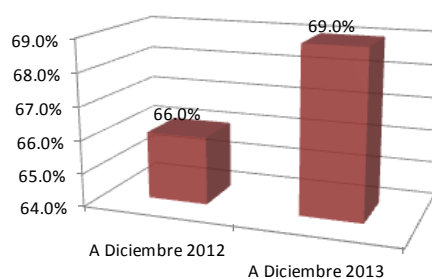
(Cifras en millones de Lempiras)



Servicios Personales como porcentaje del Gasto Corriente



Servicios Personales como porcentaje de los Ingresos Totales



Dirección General de Instituciones Descentralizadas (DGID)

Informe de Recursos Humanos del Sector Público Descentralizado a Diciembre 2013

EMPRESA NACIONAL PORTUARIA (ENP)

EMPRESA NACIONAL PORTUARIA (ENP)

PERSONAL Y SUELDOS PAGADOS

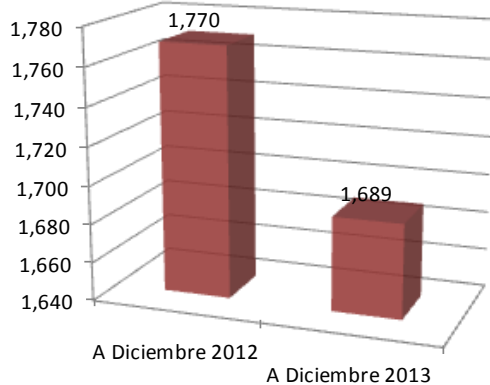
DICIEMBRE 2012 - DICIEMBRE 2013

(Salarios en millones de Lempiras)

Concepto	A Diciembre 2012		A Diciembre 2013		Variación Plazas		Variación Sueldos	
	Plazas	Sueldos	Plazas	Sueldos	Absoluta	Relativa	Absoluta	Relativa
Permanente	1,096	206.7	1,069	219.3	-27	-2%	12.6	6%
Contrato	674	61.9	620	65.2	-54	-	3.3	5%
Proyectos	0	0.0	0	0.0	0	-	0.0	-
Total	1,770	268.6	1,689	284.5	-81	-5%	15.9	6%

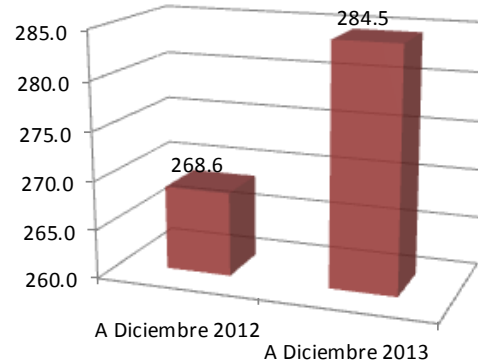
Fuente: ENP

Número Total de Empleados

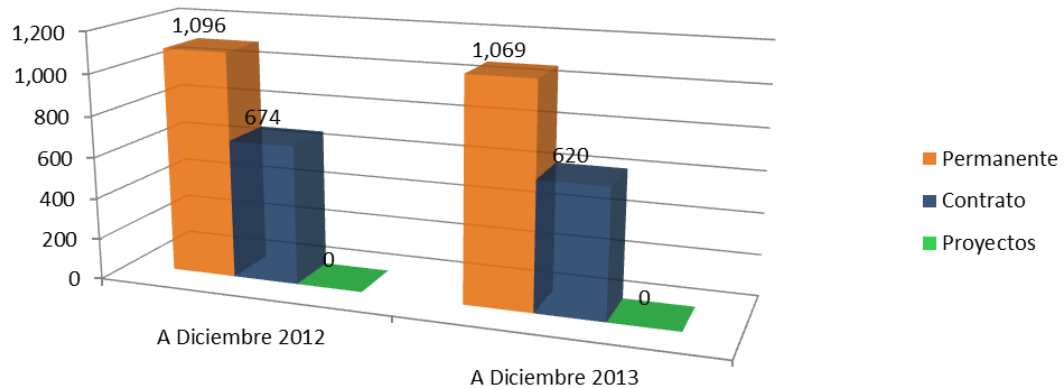


Total Salarios Pagados

(Cifras en millones de Lempiras)



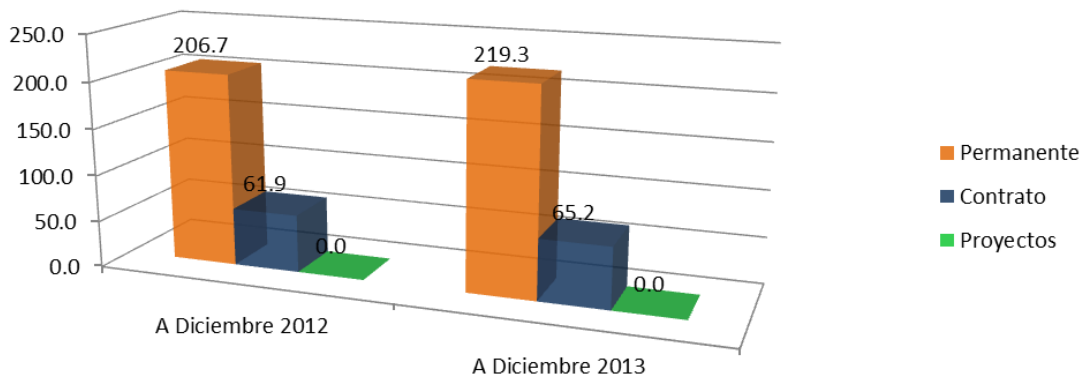
Número de Empleados por Categoría



Dirección General de Instituciones Descentralizadas (DGID)
Informe de Recursos Humanos del Sector Público Descentralizado a Diciembre 2013

Salarios Pagados por Categoría

(Cifras en millones de Lempiras)



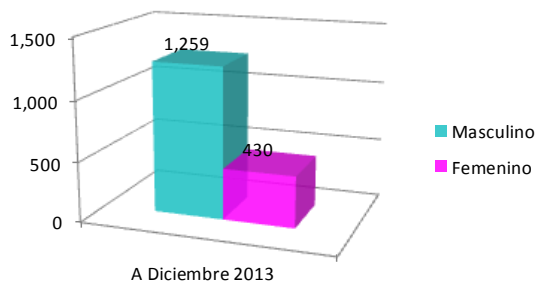
EMPRESA NACIONAL PORTUARIA (ENP) PERSONAL Y SUELDOS PAGADOS A Diciembre 2013

(Salarios en millones de Lempiras)

Concepto	Género Masculino		Género Femenino		Total		% Masculino		% Femenino	
	Plazas	Sueldos	Plazas	Sueldos	Plazas	Sueldos	Plazas	Sueldos	Plazas	Sueldos
Permanente	817	168.9	252	50.4	1,069	219.3	76%	77%	24%	23%
Contrato	442	46.7	178	18.5	620	65.2	71%	72%	29%	28%
Proyectos	0	0.0	0	0.0	0	0.0	-	-	-	-
Total	1,259	215.6	430	68.9	1,689	284.5	75%	76%	25%	24%

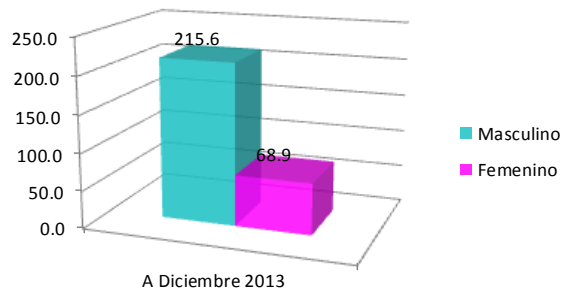
Fuente: ENP

Número de Empleados según Género



Salarios Pagados según Género

(Cifras en millones de Lempiras)



Dirección General de Instituciones Descentralizadas (DGID)

Informe de Recursos Humanos del Sector Público Descentralizado a Diciembre 2013

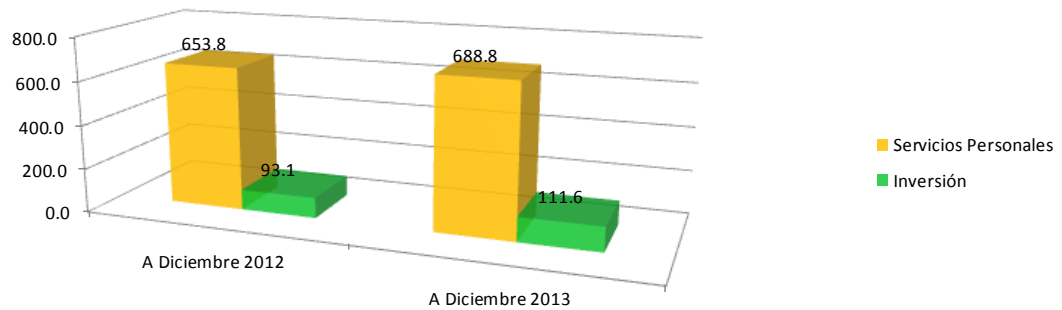
EMPRESA NACIONAL PORTUARIA (ENP)
EJECUCIÓN PRESUPUESTARIA ACUMULADA
DICIEMBRE 2012 - DICIEMBRE 2013

(Cifras en millones de Lempiras)

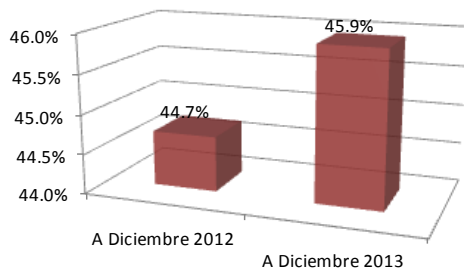
Periodo	Ingreso Total	Ingreso Corriente	Gasto total	Gasto Corriente	Servicios Personales	Inversión	Relación de los Servicios Personales vs	
							Ingresos Totales	Gasto Corriente
A dic./ 2012	1,793.8	1,447.5	1,793.8	1,462.7	653.8	93.1	36.4%	44.7%
A dic./ 2013	1,775.0	1,550.8	1,775.0	1,499.4	688.8	111.6	38.8%	45.9%

Fuente: ENP

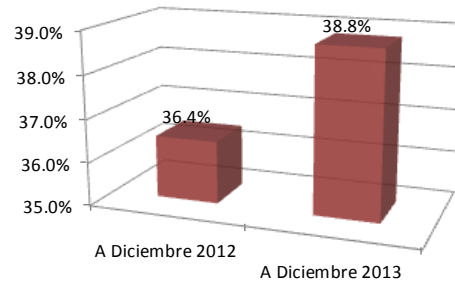
Gastos por Servicios Personales en relación a la Inversión de la Institución
 (Cifras en millones de Lempiras)



Servicios Personales como porcentaje del Gasto Corriente



Servicios Personales como porcentaje de los Ingresos Totales



Dirección General de Instituciones Descentralizadas (DGID)
 Informe de Recursos Humanos del Sector Público Descentralizado a Diciembre 2013

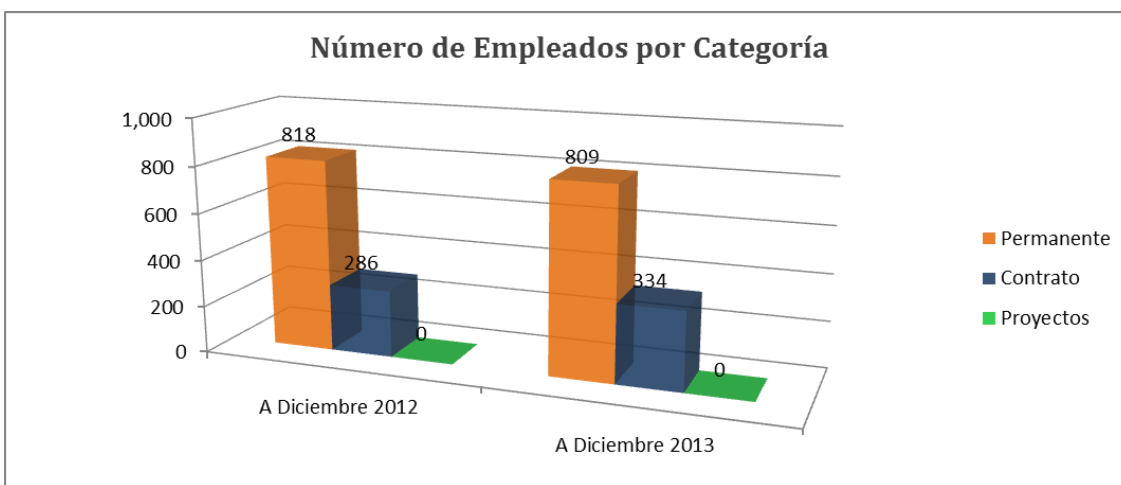
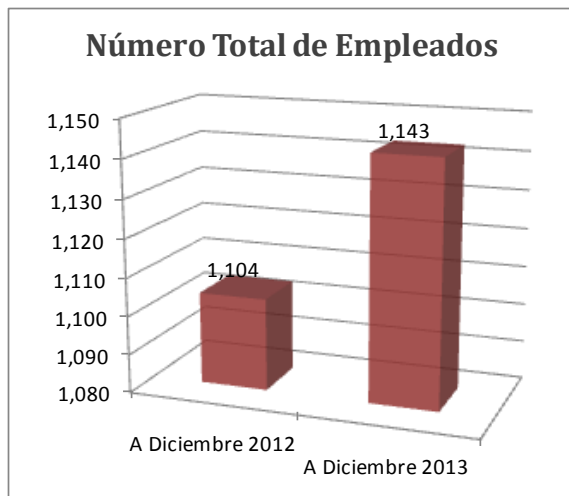
INSTITUTO HONDUREÑO DE LA NIÑEZ Y LA FAMILIA (IHNFA)

INSTITUTO HONDUREÑO DE LA NIÑEZ Y LA FAMILIA (IHNFA) PERSONAL Y SUELDOS PAGADOS DICIEMBRE 2012 - DICIEMBRE 2013

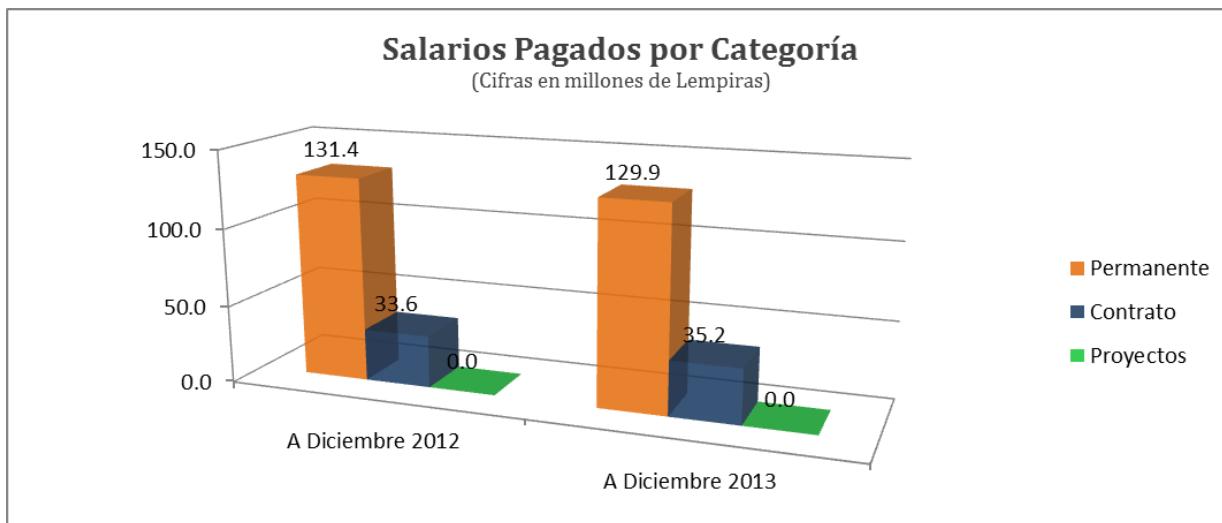
(Salarios en millones de Lempiras)

Concepto	A Diciembre 2012		A Diciembre 2013		Variación Plazas		Variación Sueldos	
	Plazas	Sueldos	Plazas	Sueldos	Absoluta	Relativa	Absoluta	Relativa
Permanente	818	131.4	809	129.9	-9	-1%	-1.5	-1%
Contrato	286	33.6	334	35.2	48	17%	1.6	5%
Proyectos	0	0.0	0	0.0	0	0%	0.0	0%
Total	1,104	165.0	1,143	165.1	39	4%	0.1	0%

Fuente: IHNFA



Dirección General de Instituciones Descentralizadas (DGID)
Informe de Recursos Humanos del Sector Público Descentralizado a Diciembre 2013

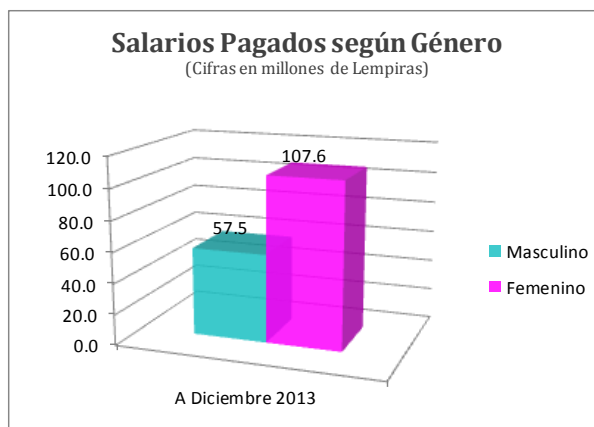
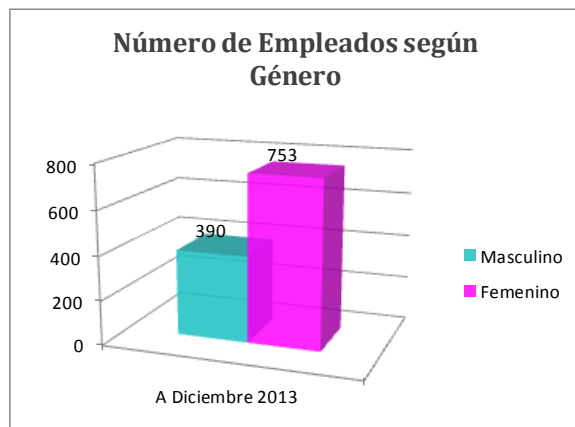


INSTITUTO HONDUREÑO DE LA NIÑEZ Y LA FAMILIA (IHNFA)
PERSONAL Y SUELDOS PAGADOS
A Diciembre 2013

(Salarios en millones de Lempiras)

Concepto	Género Masculino		Género Femenino		Total		% Masculino		% Femenino	
	Plazas	Sueldos	Plazas	Sueldos	Plazas	Sueldos	Plazas	Sueldos	Plazas	Sueldos
Permanente	272	43.2	537	86.7	809	129.9	34%	33%	66%	67%
Contrato	118	14.3	216	20.9	334	35.2	35%	41%	65%	59%
Proyectos	0	0.0	0	0.0	0	0.0	0%	0%	0%	0%
Total	390	57.5	753	107.6	1,143	165.1	34%	35%	66%	65%

Fuente: IHNFA



Dirección General de Instituciones Descentralizadas (DGID)

Informe de Recursos Humanos del Sector Público Descentralizado a Diciembre 2013

INSTITUTO HONDUREÑO DE LA NIÑEZ Y LA FAMILIA (IHNFA)
EJECUCIÓN PRESUPUESTARIA ACUMULADA
DICIEMBRE 2012 - DICIEMBRE 2013

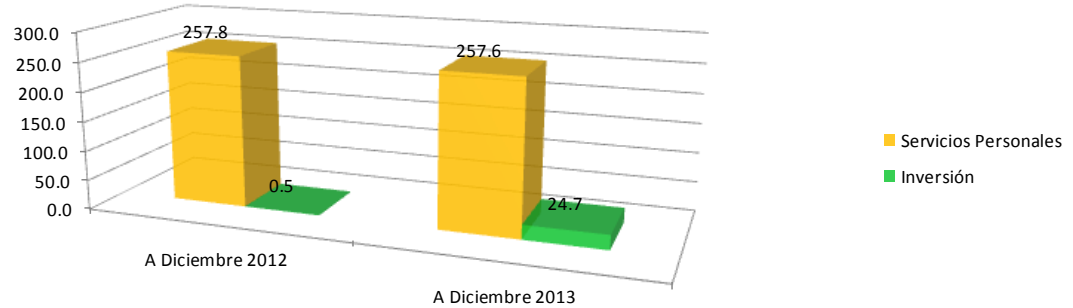
(Cifras en millones de Lempiras)

Periodo	Ingreso Total	Ingreso Corriente	Gasto total	Gasto Corriente	Servicios Personales	Inversión	Relación de los Servicios Personales vs	
							Ingresos Totales	Gasto Corriente
A dic./ 2012	329.4	311.8	294.4	293.8	257.8	0.5	78.3%	87.7%
A dic./ 2013	279.0	261.9	320.0	295.4	257.6	24.7	92.3%	87.2%

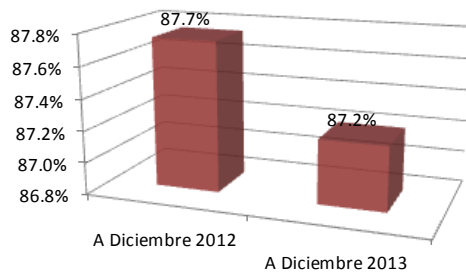
Fuente: IHNFA

Gastos por Servicios Personales en relación a la Inversión de la Institución

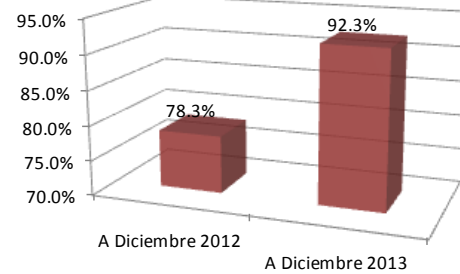
(Cifras en millones de Lempiras)



Servicios Personales como porcentaje del Gasto Corriente



Servicios Personales como porcentaje de los Ingresos Totales



Dirección General de Instituciones Descentralizadas (DGID)
 Informe de Recursos Humanos del Sector Público Descentralizado a Diciembre 2013

INSTITUTO NACIONAL AGRARIO (INA)

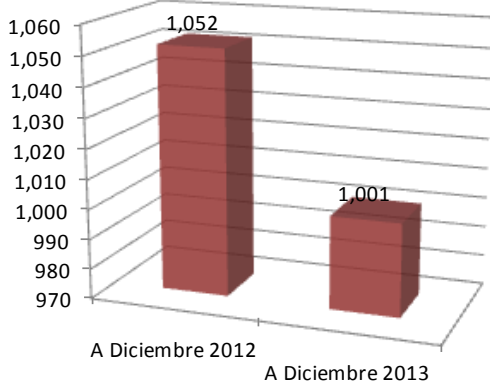
INSTITUTO NACIONAL AGRARIO (INA) PERSONAL Y SUELDOS PAGADOS DICIEMBRE 2012 - DICIEMBRE 2013

(Salarios en millones de Lempiras)

Concepto	A Diciembre 2012		A Diciembre 2013		Variación Plazas		Variación Sueldos	
	Plazas	Sueldos	Plazas	Sueldos	Absoluta	Relativa	Absoluta	Relativa
Permanente	627	136.4	987	186.5	360	57%	50.1	37%
Contrato	425	69.6	14	17.5	-411	-97%	-52.1	-75%
Proyectos	0	0.0	0	0.0	0	-	0.0	-
Total	1,052	206.0	1,001	204.0	-51	-5%	-2.0	-1%

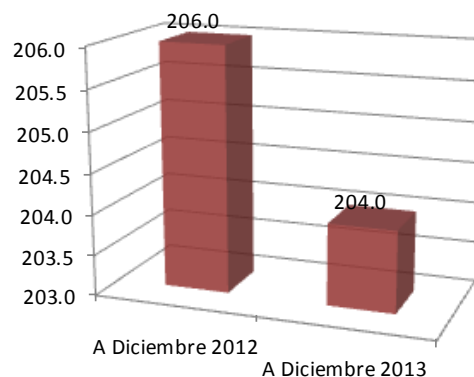
Fuente: INA

Número Total de Empleados

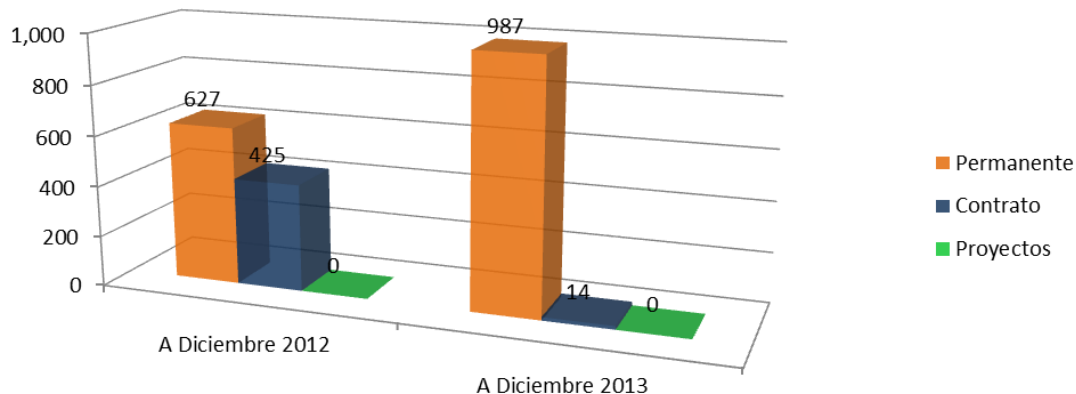


Total Salarios Pagados

(Cifras en millones de Lempiras)



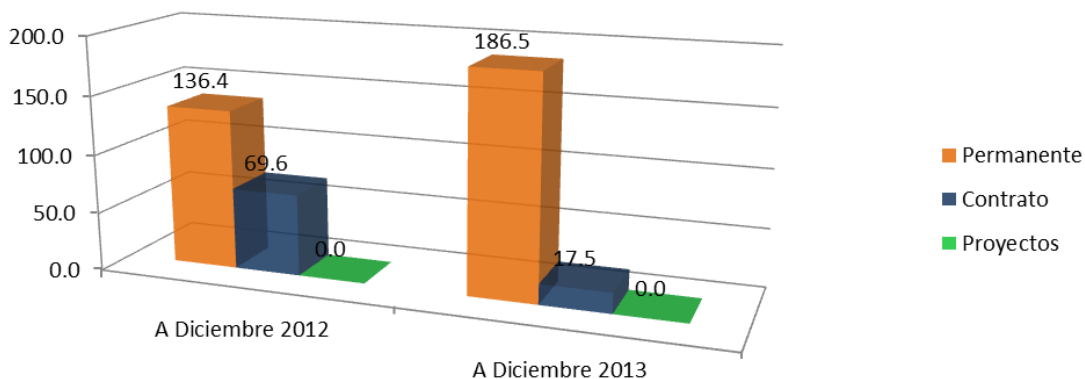
Número de Empleados por Categoría



Dirección General de Instituciones Descentralizadas (DGID)
Informe de Recursos Humanos del Sector Público Descentralizado a Diciembre 2013

Salarios Pagados por Categoría

(Cifras en millones de Lempiras)



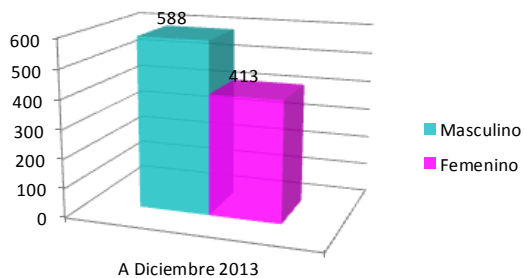
INSTITUTO NACIONAL AGRARIO (INA) PERSONAL Y SUELDOS PAGADOS A Diciembre 2013

(Salarios en millones de Lempiras)

Concepto	Género Masculino		Género Femenino		Total		% Masculino		% Femenino	
	Plazas	Sueldos	Plazas	Sueldos	Plazas	Sueldos	Plazas	Sueldos	Plazas	Sueldos
Permanente	575	106.1	412	80.3	987	186.4	58%	57%	42%	43%
Contrato	13	11.6	1	6.0	14	17.6	93%	66%	7%	34%
Proyectos	0	0.0	0	0.0	0	0.0	-	-	-	-
Total	588	117.7	413	86.3	1,001	204.0	59%	58%	41%	42%

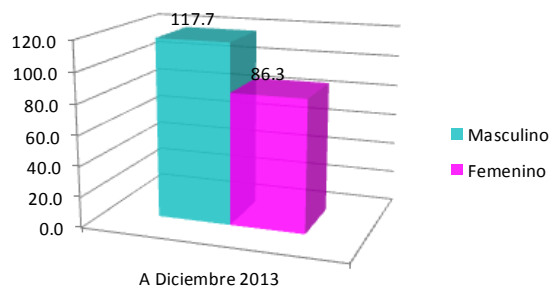
Fuente: INA

Número de Empleados según Género



Salarios Pagados según Género

(Cifras en millones de Lempiras)



Dirección General de Instituciones Descentralizadas (DGID)
 Informe de Recursos Humanos del Sector Público Descentralizado a Diciembre 2013

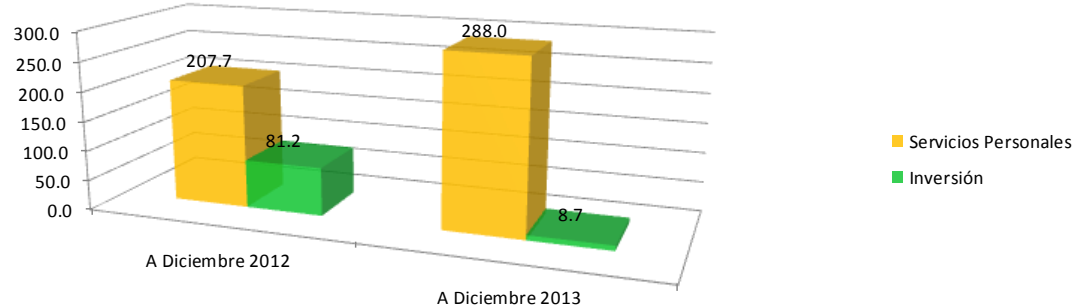
INSTITUTO NACIONAL AGRARIO (INA)
EJECUCIÓN PRESUPUESTARIA ACUMULADA
DICIEMBRE 2012 - DICIEMBRE 2013

(Cifras en millones de Lempiras)

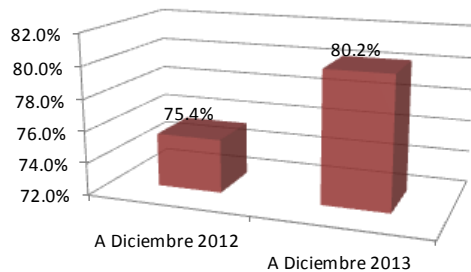
Periodo	Ingreso Total	Ingreso Corriente	Gasto total	Gasto Corriente	Servicios Personales	Inversión	Relación de los Servicios Personales vs	
							Ingresos Totales	Gasto Corriente
A dic./ 2012	440.8	295.0	356.8	275.6	207.7	81.2	47.1%	75.4%
A dic./ 2013	409.4	309.2	367.6	359.0	288.0	8.7	70.3%	80.2%

Fuente: INA

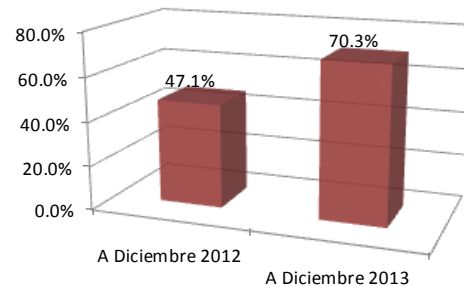
Gastos por Servicios Personales en relación a la Inversión de la Institución
 (Cifras en millones de Lempiras)



Servicios Personales como porcentaje del Gasto Corriente



Servicios Personales como porcentaje de los Ingresos Totales



Dirección General de Instituciones Descentralizadas (DGID)

Informe de Recursos Humanos del Sector Público Descentralizado a Diciembre 2013

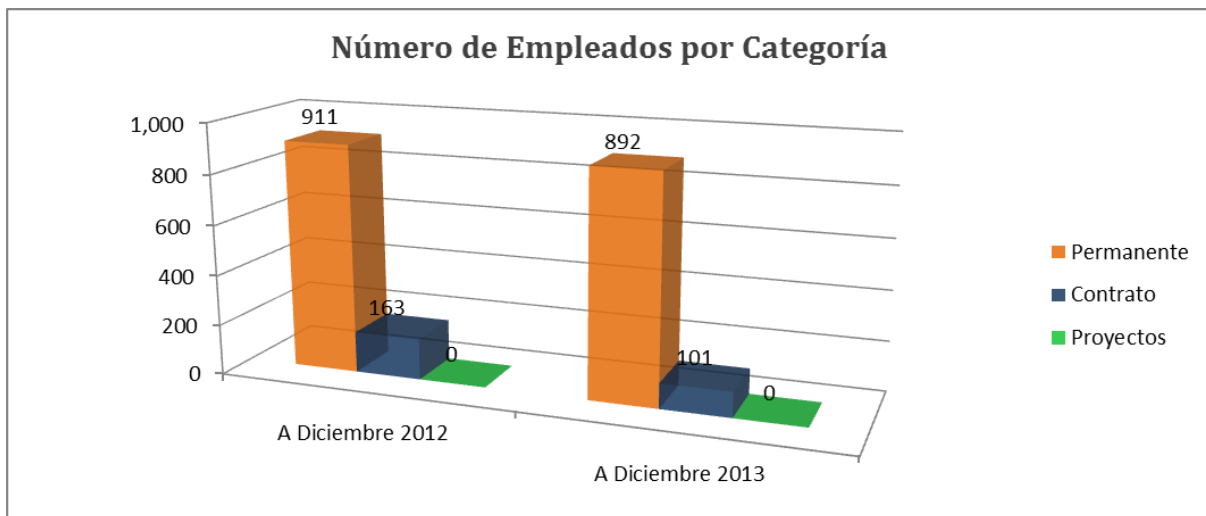
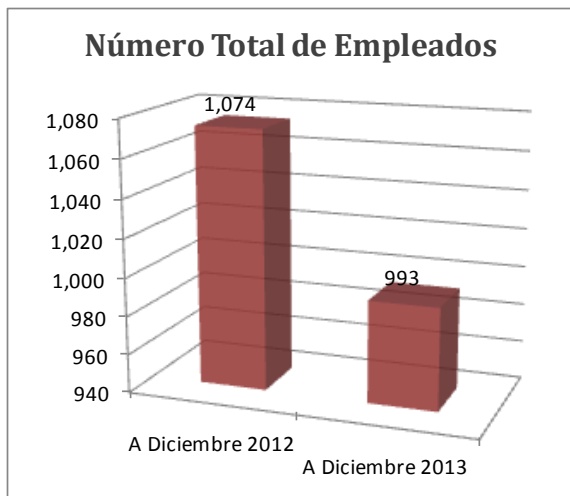
INSTITUTO NACIONAL DE FORMACIÓN PROFESIONAL (INFOP)

INSTITUTO NACIONAL DE FORMACIÓN PROFESIONAL (INFOP) PERSONAL Y SUELDOS PAGADOS DICIEMBRE 2012 - DICIEMBRE 2013

(Salarios en millones de Lempiras)

Concepto	A Diciembre 2012		A Diciembre 2013		Variación Plazas		Variación Sueldos	
	Plazas	Sueldos	Plazas	Sueldos	Absoluta	Relativa	Absoluta	Relativa
Permanente	911	240.3	892	258.7	-19	-2%	18.4	8%
Contrato	163	16.8	101	12.4	-62	-38%	-4.4	-26%
Proyectos	0	0.0	0	0.0	0	-	0.0	-
Total	1,074	257.1	993	271.1	-81	-8%	14.0	5%

Fuente: INFOP

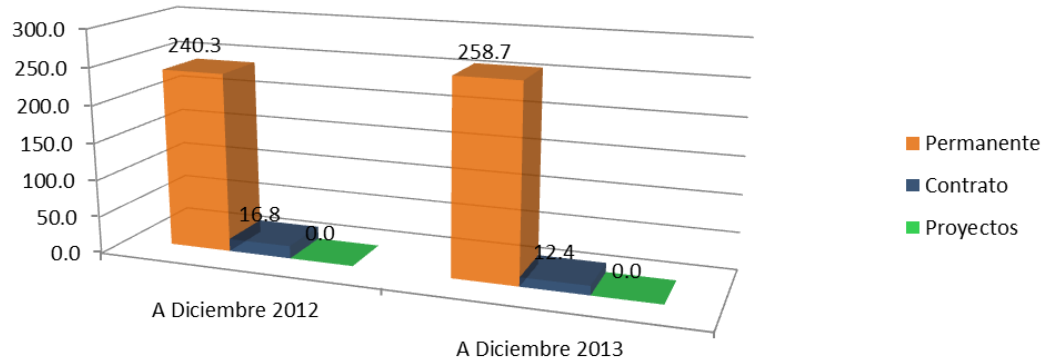


Dirección General de Instituciones Descentralizadas (DGID)

Informe de Recursos Humanos del Sector Público Descentralizado a Diciembre 2013

Salarios Pagados por Categoría

(Cifras en millones de Lempiras)



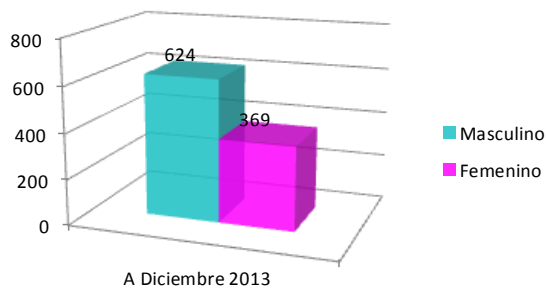
INSTITUTO NACIONAL DE FORMACIÓN PROFESIONAL (INFOP) PERSONAL Y SUELDOS PAGADOS A Diciembre 2013

(Salarios en millones de Lempiras)

Concepto	Género Masculino		Género Femenino		Total		% Masculino		% Femenino	
	Plazas	Sueldos	Plazas	Sueldos	Plazas	Sueldos	Plazas	Sueldos	Plazas	Sueldos
Permanente	551	161.9	341	96.8	892	258.7	62%	63%	38%	37%
Contrato	73	8.1	28	4.3	101	12.4	72%	65%	28%	35%
Proyectos	0	0.0	0	0.0	0	0.0	-	-	-	-
Total	624	170.0	369	101.1	993	271.1	63%	63%	37%	37%

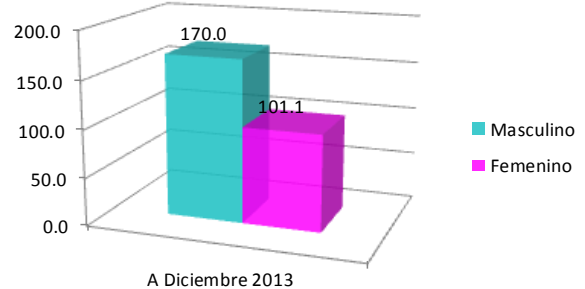
Fuente: INFOP

Número de Empleados según Género



Salarios Pagados según Género

(Cifras en millones de Lempiras)



Dirección General de Instituciones Descentralizadas (DGID)
 Informe de Recursos Humanos del Sector Público Descentralizado a Diciembre 2013

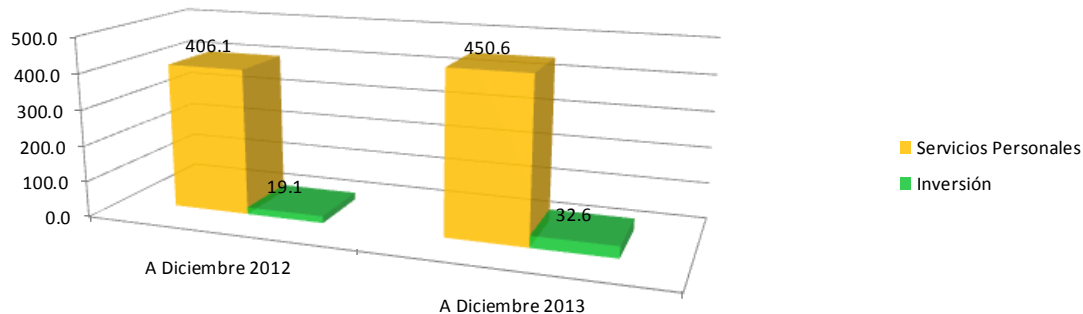
INSTITUTO NACIONAL DE FORMACIÓN PROFESIONAL (INFOP)
EJECUCIÓN PRESUPUESTARIA ACUMULADA
DICIEMBRE 2012 - DICIEMBRE 2013

(Cifras en millones de Lempiras)

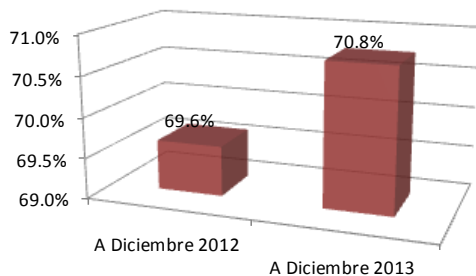
Periodo	Ingreso Total	Ingreso Corriente	Gasto total	Gasto Corriente	Servicios Personales	Inversión	Relación de los Servicios Personales vs	
							Ingresos Totales	Gasto Corriente
A dic./ 2012	662.3	662.3	662.3	583.3	406.1	19.1	61.3%	69.6%
A dic./ 2013	677.7	677.7	677.7	636.8	450.6	32.6	66.5%	70.8%

Fuente: INFOP

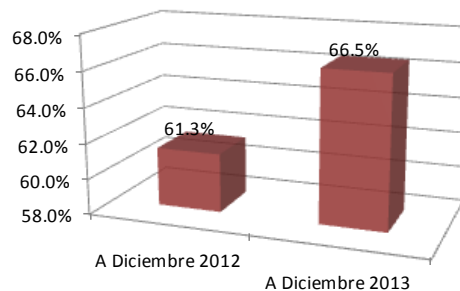
Gastos por Servicios Personales en relación a la Inversión de la Institución
 (Cifras en millones de Lempiras)



Servicios Personales como porcentaje del Gasto Corriente



Servicios Personales como porcentaje de los Ingresos Totales



Dirección General de Instituciones Descentralizadas (DGID)
 Informe de Recursos Humanos del Sector Público Descentralizado a Diciembre 2013

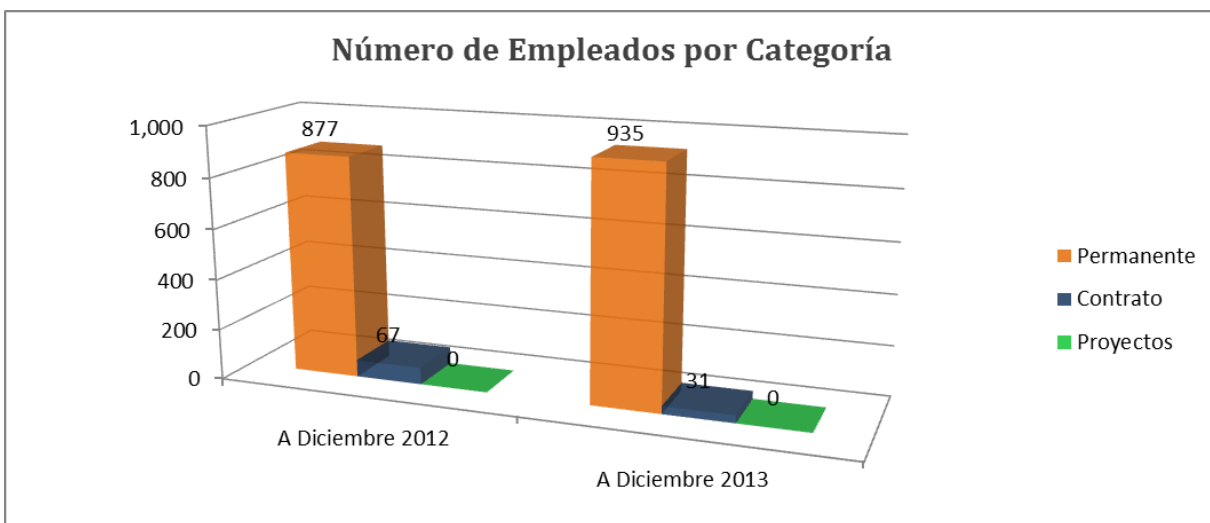
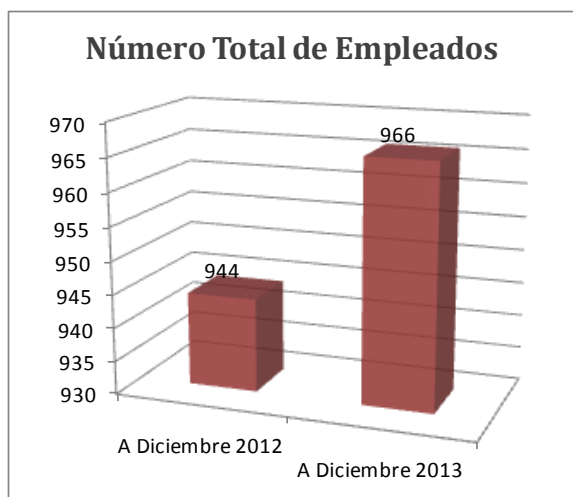
BANCO CENTRAL DE HONDURAS (BCH)

BANCO CENTRAL DE HONDURAS (BCH)
PERSONAL Y SUELDOS PAGADOS
DICIEMBRE 2012 - DICIEMBRE 2013

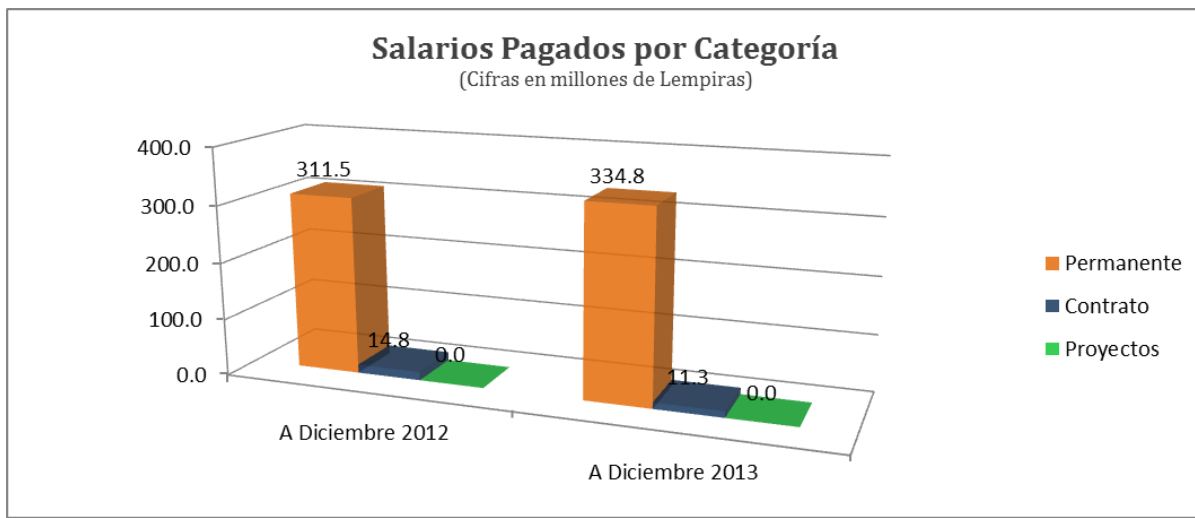
(Salarios en millones de Lempiras)

Concepto	A Diciembre 2012		A Diciembre 2013		Variación Plazas		Variación Sueldos	
	Plazas	Sueldos	Plazas	Sueldos	Absoluta	Relativa	Absoluta	Relativa
Permanente	877	311.5	935	334.8	58	7%	23.3	7%
Contrato	67	14.8	31	11.3	-36	-54%	-3.5	-24%
Proyectos	0	0.0	0	0.0	0	-	0.0	-
Total	944	326.3	966	346.1	22	2%	19.8	6%

Fuente: BCH



Dirección General de Instituciones Descentralizadas (DGID)
Informe de Recursos Humanos del Sector Público Descentralizado a Diciembre 2013

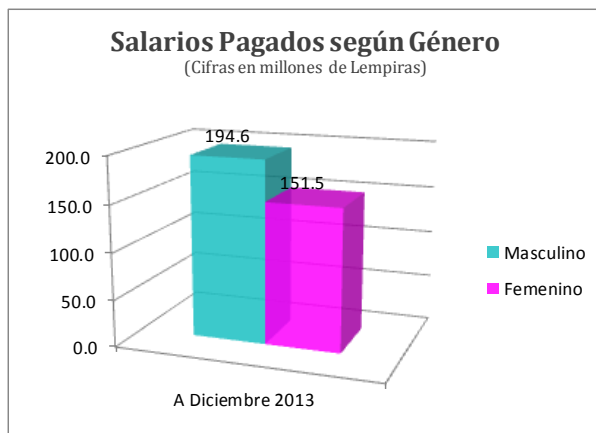
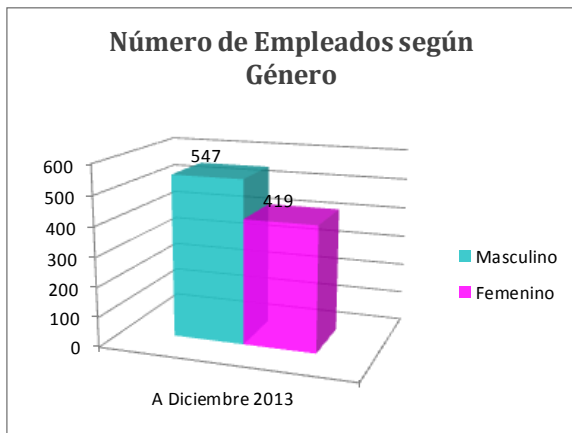


BANCO CENTRAL DE HONDURAS (BCH)
PERSONAL Y SUELDOS PAGADOS
A Diciembre 2013

(Salarios en millones de Lempiras)

Concepto	Género Masculino		Género Femenino		Total		% Masculino		% Femenino	
	Plazas	Sueldos	Plazas	Sueldos	Plazas	Sueldos	Plazas	Sueldos	Plazas	Sueldos
Permanente	529	186.6	406	148.3	935	334.9	57%	56%	43%	44%
Contrato	18	8.0	13	3.2	31	11.2	58%	71%	42%	29%
Proyectos	0	0.0	0	0.0	0	0.0	-	-	-	-
Total	547	194.6	419	151.5	966	346.1	57%	56%	43%	44%

Fuente: BCH



Dirección General de Instituciones Descentralizadas (DGID)

Informe de Recursos Humanos del Sector Público Descentralizado a Diciembre 2013

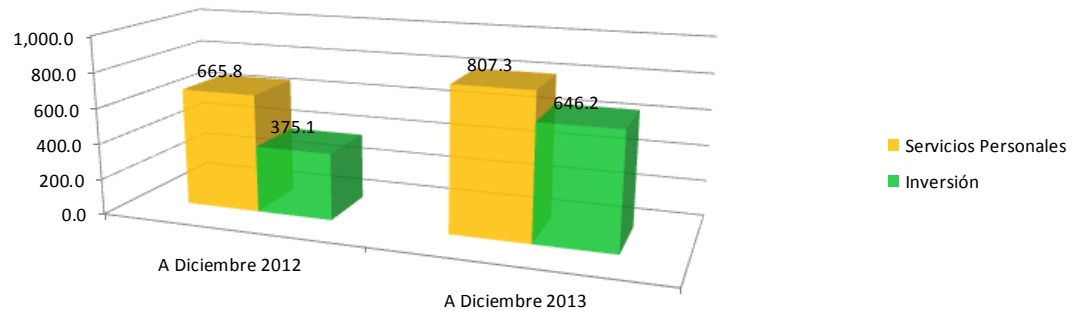
BANCO CENTRAL DE HONDURAS (BCH)
EJECUCIÓN PRESUPUESTARIA ACUMULADA
DICIEMBRE 2012 - DICIEMBRE 2013

(Cifras en millones de Lempiras)

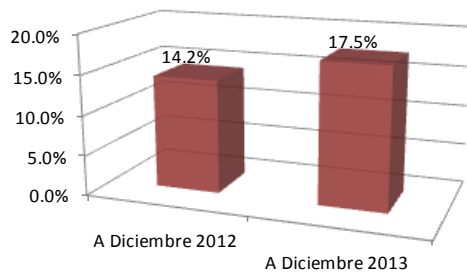
Periodo	Ingreso Total	Ingreso Corriente	Gasto total	Gasto Corriente	Servicios Personales	Inversión	Relación de los Servicios Personales vs	
							Ingresos Totales	Gasto Corriente
A dic./ 2012	4,277.0	4,230.3	5,379.3	4,702.7	665.8	375.1	15.6%	14.2%
A dic./ 2013	4,187.2	4,139.8	5,559.9	4,619.2	807.3	646.2	19.3%	17.5%

Fuente: BCH

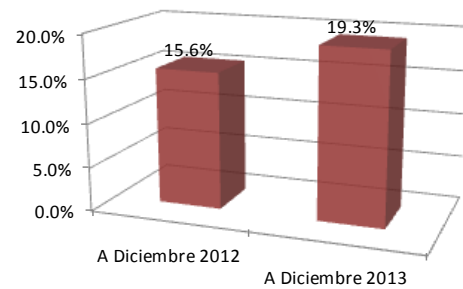
Gastos por Servicios Personales en relación a la Inversión de la Institución
 (Cifras en millones de Lempiras)



Servicios Personales como pocentaje del Gasto Corriente



Servicios Personales como pocentaje de los Ingresos Totales



Dirección General de Instituciones Descentralizadas (DGID)

Informe de Recursos Humanos del Sector Público Descentralizado a Diciembre 2013

UNIVERSIDAD PEDAGÓGICA NACIONAL FRANCISCO MORAZÁN (UPNFM)

UNIVERSIDAD PEDAGÓGICA NACIONAL FRANCISCO MORAZÁN (UPNFM)

PERSONAL Y SUELDOS PAGADOS

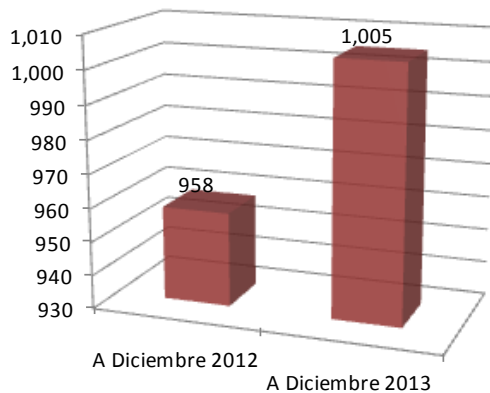
DICIEMBRE 2012 - DICIEMBRE 2013

(Salarios en millones de Lempiras)

Concepto	A Diciembre 2012		A Diciembre 2013		Variación Plazas		Variación Sueldos	
	Plazas	Sueldos	Plazas	Sueldos	Absoluta	Relativa	Absoluta	Relativa
Permanente	690	178.7	710	259.9	20	3%	81.2	45%
Contrato	268	4.2	295	15.5	27	10%	11.3	269%
Proyectos	0	0.0	0	0.0	0	-	0.0	-
Total	958	182.9	1,005	275.4	47	5%	92.5	51%

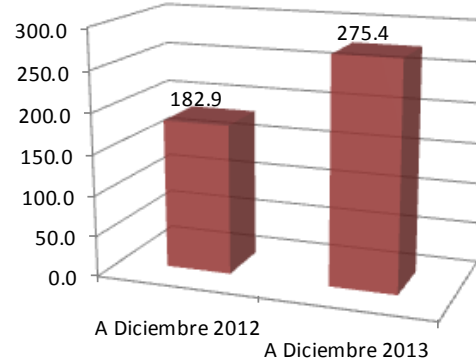
Fuente: UP NFM

Número Total de Empleados

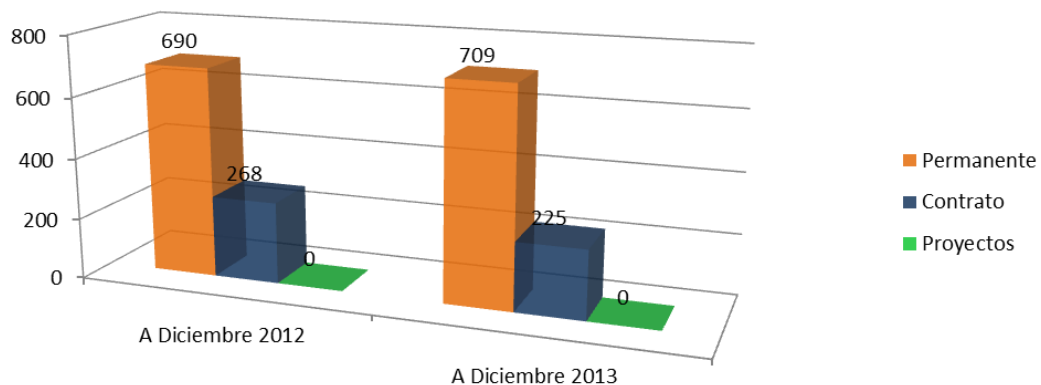


Total Salarios Pagados

(Cifras en millones de Lempiras)

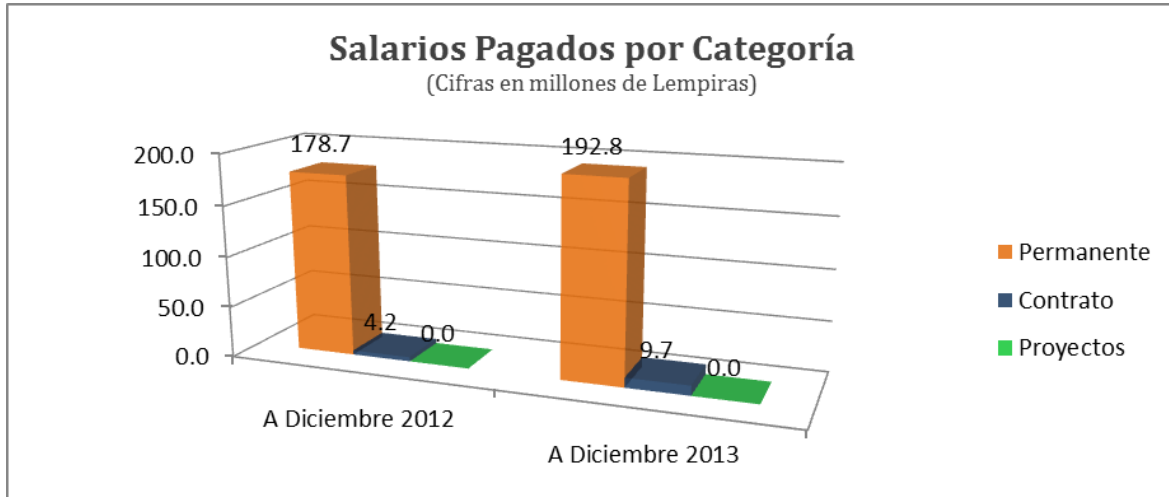


Número de Empleados por Categoría



Dirección General de Instituciones Descentralizadas (DGID)

Informe de Recursos Humanos del Sector Público Descentralizado a Diciembre 2013



UNIVERSIDAD PEDAGÓGICA NACIONAL FRANCISCO MORAZÁN (UPNFM)

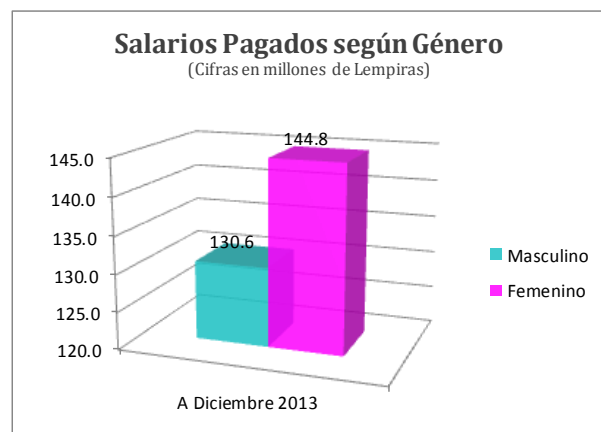
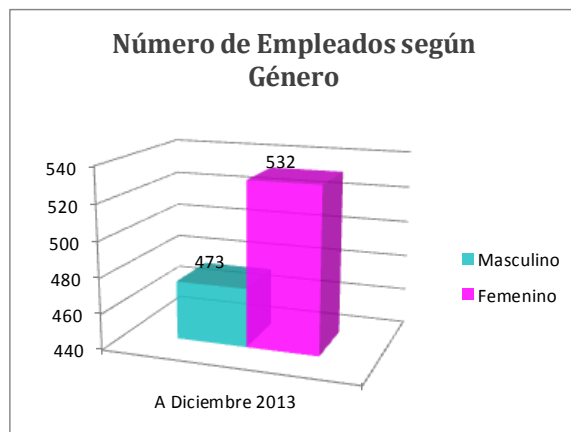
PERSONAL Y SUELDOS PAGADOS

A Diciembre 2013

(Salarios en millones de Lempiras)

Concepto	Género Masculino		Género Femenino		Total		% Masculino		% Femenino	
	Plazas	Sueldos	Plazas	Sueldos	Plazas	Sueldos	Plazas	Sueldos	Plazas	Sueldos
Permanente	314	122.4	396	137.5	710	259.9	44%	47%	56%	53%
Contrato	159	8.2	136	7.3	295	15.5	54%	53%	46%	47%
Proyectos	0	0.0	0	0.0	0	0.0	-	-	-	-
Total	473	130.6	532	144.8	1,005	275.4	47%	47%	53%	53%

Fuente: UPNFM



Dirección General de Instituciones Descentralizadas (DGID)
 Informe de Recursos Humanos del Sector Público Descentralizado a Diciembre 2013

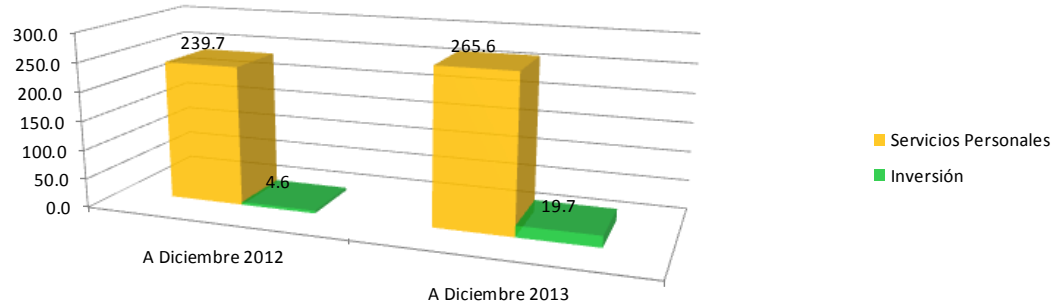
UNIVERSIDAD PEDAGÓGICA NACIONAL FRANCISCO MORAZÁN (UPNFM)
EJECUCIÓN PRESUPUESTARIA ACUMULADA
DICIEMBRE 2012 - DICIEMBRE 2013

(Cifras en millones de Lempiras)

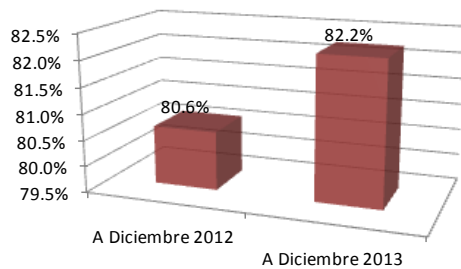
Periodo	Ingreso Total	Ingreso Corriente	Gasto total	Gasto Corriente	Servicios Personales	Inversión	Relación de los Servicios Personales vs	
							Ingresos Totales	Gasto Corriente
A dic./ 2012	315.1	290.1	301.9	297.3	239.7	4.6	76.1%	80.6%
A dic./ 2013	367.4	340.4	342.7	323.0	265.6	19.7	72.3%	82.2%

Fuente: UPNFM

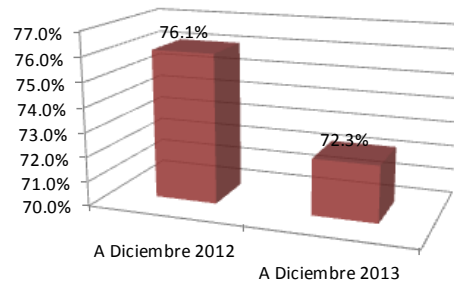
Gastos por Servicios Personales en relación a la Inversión de la Institución
 (Cifras en millones de Lempiras)



Servicios Personales como porcentaje del Gasto Corriente



Servicios Personales como porcentaje de los Ingresos Totales



Dirección General de Instituciones Descentralizadas (DGID)

Informe de Recursos Humanos del Sector Público Descentralizado a Diciembre 2013

BANCO NACIONAL DE DESARROLLO AGRÍCOLA (BANADESA)

BANCO NACIONAL DE DESARROLLO AGRÍCOLA (BANADESA)

PERSONAL Y SUELDOS PAGADOS

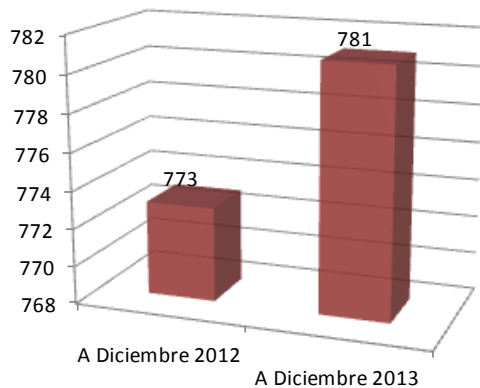
DICIEMBRE 2012 - DICIEMBRE 2013

(Salarios en millones de Lempiras)

Concepto	A Diciembre 2012		A Diciembre 2013		Variación Plazas		Variación Sueldos	
	Plazas	Sueldos	Plazas	Sueldos	Absoluta	Relativa	Absoluta	Relativa
Permanente	696	93.0	698	109.3	2	0%	16.3	18%
Contrato	77	23.9	83	13.0	6	8%	-10.9	-46%
Proyectos	0	0.0	0	0.0	0	-	0.0	-
Total	773	116.9	781	122.3	8	1%	5.4	5%

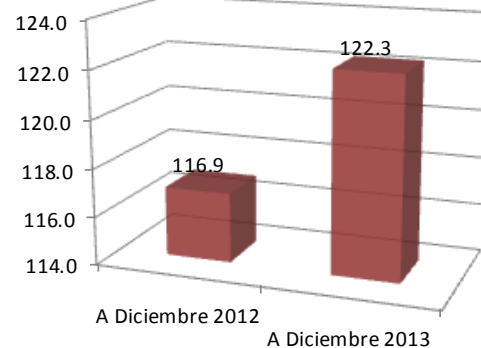
Fuente: BANADESA

Número Total de Empleados

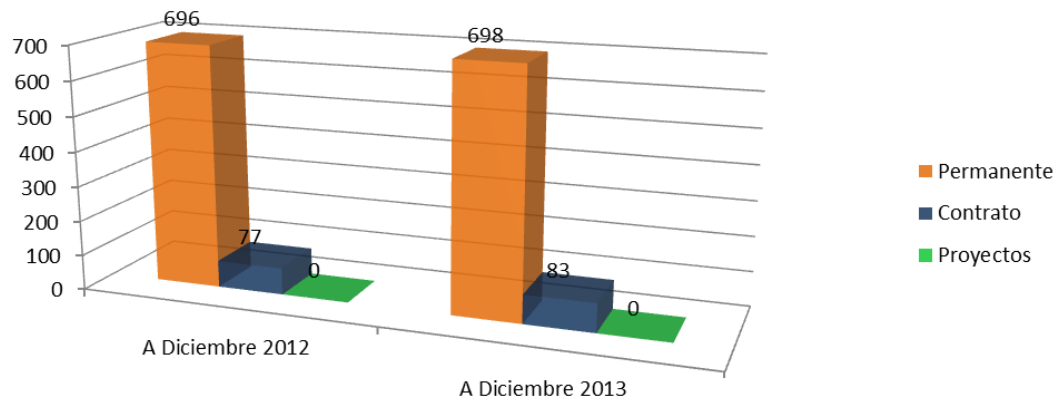


Total Salarios Pagados

(Cifras en millones de Lempiras)



Número de Empleados por Categoría

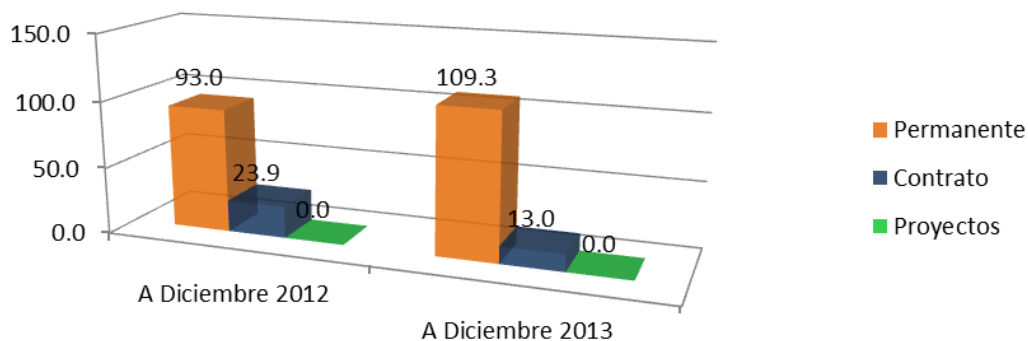


Dirección General de Instituciones Descentralizadas (DGID)

Informe de Recursos Humanos del Sector Público Descentralizado a Diciembre 2013

Salarios Pagados por Categoría

(Cifras en millones de Lempiras)



BANCO NACIONAL DE DESARROLLO AGRÍCOLA (BANADESA)

PERSONAL Y SUELDOS PAGADOS

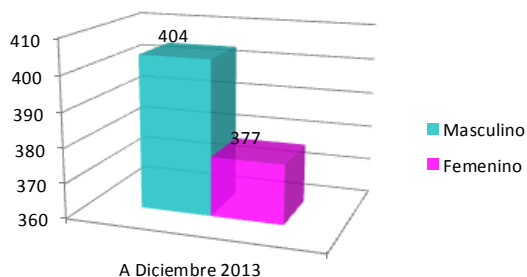
A Diciembre 2013

(Salarios en millones de Lempiras)

Concepto	Género Masculino		Género Femenino		Total		% Masculino		% Femenino	
	Plazas	Sueldos	Plazas	Sueldos	Plazas	Sueldos	Plazas	Sueldos	Plazas	Sueldos
Permanente	355	59.7	343	49.6	698	109.3	51%	55%	49%	45%
Contrato	49	8.0	34	5.0	83	13.0	59%	62%	41%	38%
Proyectos	0	0.0	0	0.0	0	0.0	-	-	-	-
Total	404	67.7	377	54.6	781	122.3	52%	55%	48%	45%

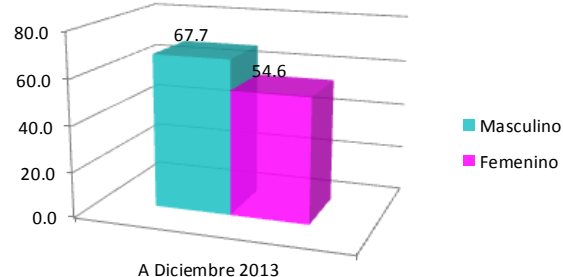
Fuente: BANADESA

Número de Empleados según Género



Salarios Pagados según Género

(Cifras en millones de Lempiras)



Dirección General de Instituciones Descentralizadas (DGID)

Informe de Recursos Humanos del Sector Público Descentralizado a Diciembre 2013

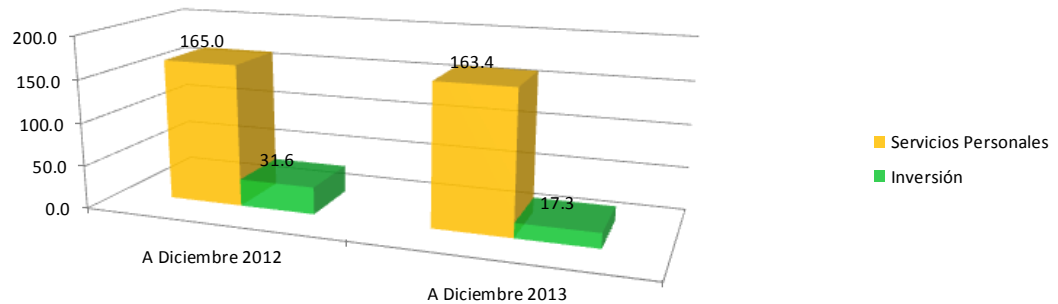
BANCO NACIONAL DE DESARROLLO AGRÍCOLA (BANADESA)
EJECUCIÓN PRESUPUESTARIA ACUMULADA
DICIEMBRE 2012 - DICIEMBRE 2013

(Cifras en millones de Lempiras)

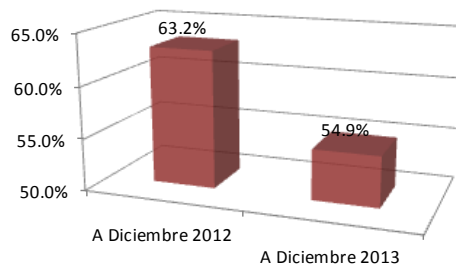
Periodo	Ingreso Total	Ingreso Corriente	Gasto total	Gasto Corriente	Servicios Personales	Inversión	Relación de los Servicios Personales vs	
							Ingresos Totales	Gasto Corriente
A dic./ 2012	941.2	267.0	941.2	260.9	165.0	31.6	17.5%	63.2%
A dic./ 2013	859.8	336.6	859.8	297.8	163.4	17.3	19.0%	54.9%

Fuente: BANADESA

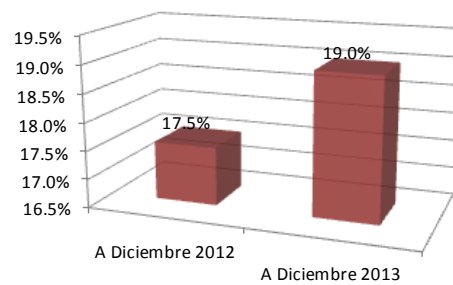
Gastos por Servicios Personales en relación a la Inversión de la Institución
 (Cifras en millones de Lempiras)



Servicios Personales como porcentaje del Gasto Corriente



Servicios Personales como porcentaje de los Ingresos Totales



Dirección General de Instituciones Descentralizadas (DGID)
 Informe de Recursos Humanos del Sector Público Descentralizado a Diciembre 2013

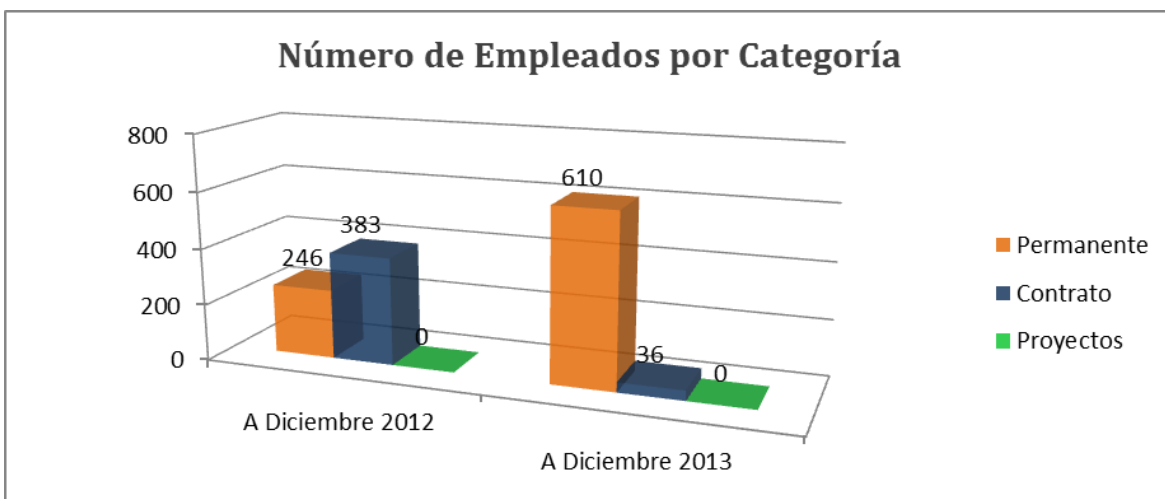
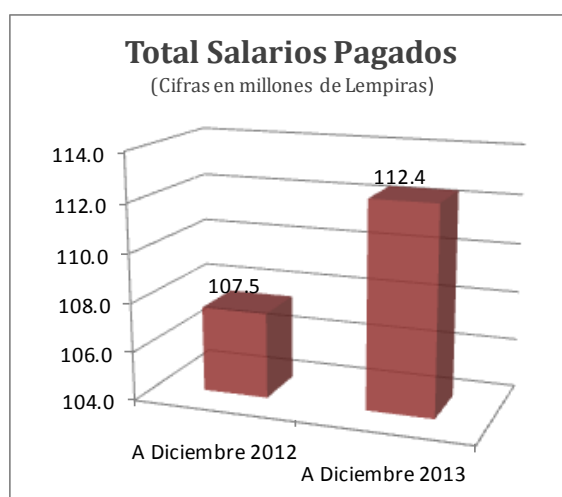
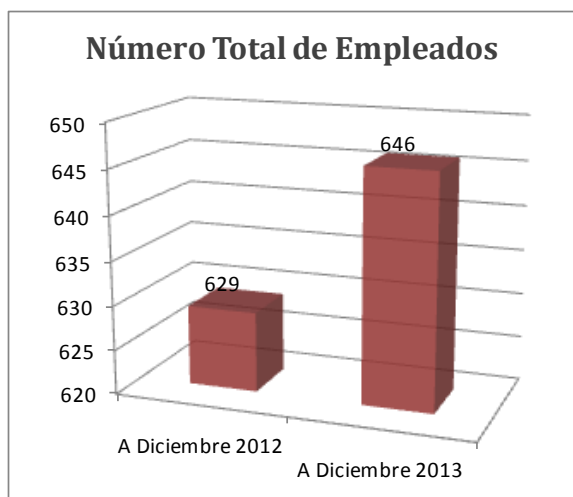
UNIVERSIDAD NACIONAL DE AGRICULTURA (UNA)

UNIVERSIDAD NACIONAL DE AGRICULTURA (UNA) PERSONAL Y SUELDOS PAGADOS DICIEMBRE 2012 - DICIEMBRE 2013

(Salarios en millones de Lempiras)

Concepto	A Diciembre 2012		A Diciembre 2013		Variación Plazas		Variación Sueldos	
	Plazas	Sueldos	Plazas	Sueldos	Absoluta	Relativa	Absoluta	Relativa
Permanente	246	47.6	610	105.7	364	148%	58.1	122%
Contrato	383	57.3	36	4.4	-347	-91%	-52.9	-92%
Proyectos	0	2.6	0	2.3	0	-	-0.3	-12%
Total	629	107.5	646	112.4	17	3%	4.9	5%

Fuente: UNA

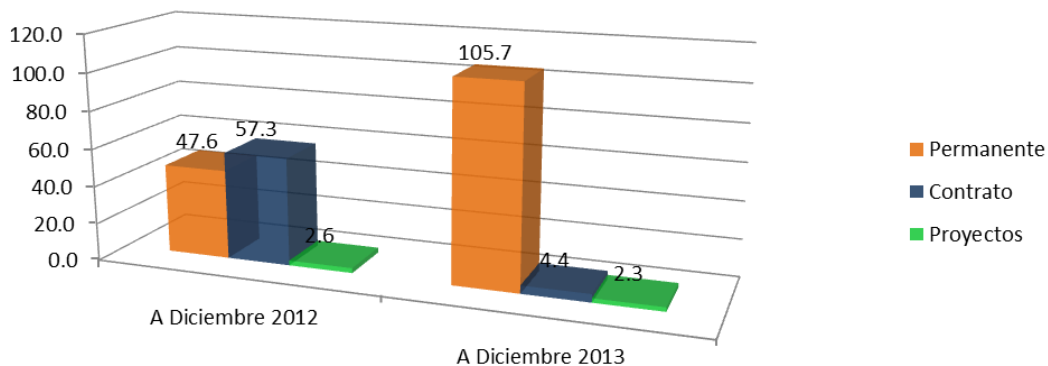


Dirección General de Instituciones Descentralizadas (DGID)

Informe de Recursos Humanos del Sector Público Descentralizado a Diciembre 2013

Salarios Pagados por Categoría

(Cifras en millones de Lempiras)



UNIVERSIDAD NACIONAL DE AGRICULTURA (UNA)

PERSONAL Y SUELDOS PAGADOS

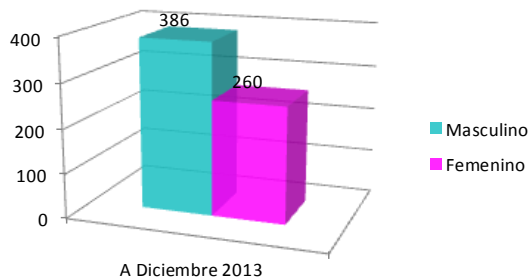
A Diciembre 2013

(Salarios en millones de Lempiras)

Concepto	Género Masculino		Género Femenino		Total		% Masculino		% Femenino	
	Plazas	Sueldos	Plazas	Sueldos	Plazas	Sueldos	Plazas	Sueldos	Plazas	Sueldos
Permanente	362	88.4	248	17.3	610	105.7	59%	84%	41%	16%
Contrato	24	4.2	12	0.2	36	4.4	67%	95%	33%	5%
Proyectos	0	0.0	0	2.3	0	2.3	-	-	-	-
Total	386	92.6	260	19.8	646	112.4	60%	82%	40%	18%

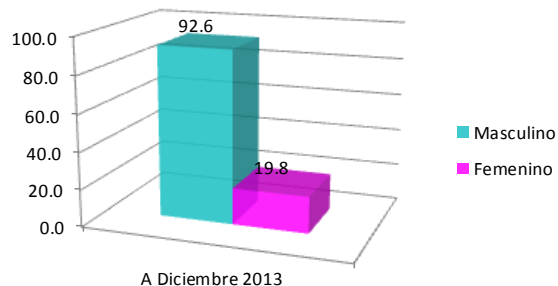
Fuente: UNA

Número de Empleados según Género



Salarios Pagados según Género

(Cifras en millones de Lempiras)



Dirección General de Instituciones Descentralizadas (DGID)

Informe de Recursos Humanos del Sector Público Descentralizado a Diciembre 2013

UNIVERSIDAD NACIONAL DE AGRICULTURA (UNA)
EJECUCIÓN PRESUPUESTARIA ACUMULADA
DICIEMBRE 2012 - DICIEMBRE 2013

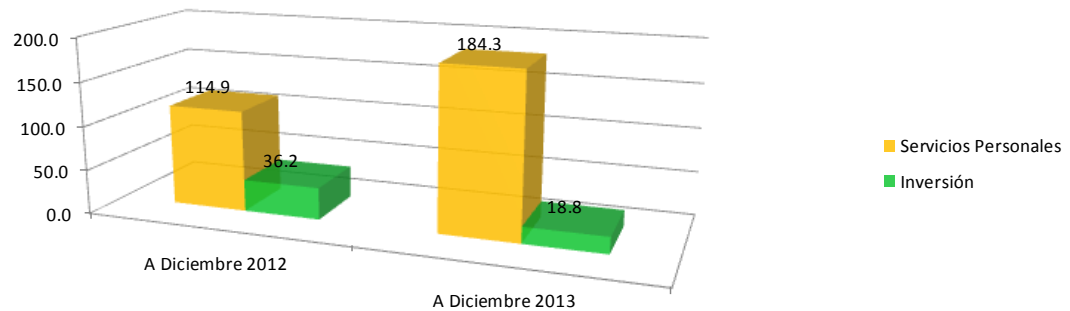
(Cifras en millones de Lempiras)

Periodo	Ingreso Total	Ingreso Corriente	Gasto total	Gasto Corriente	Servicios Personales	Inversión	Relación de los Servicios Personales vs	
							Ingresos Totales	Gasto Corriente
A dic./ 2012	223.9	185.1	219.2	183.0	114.9	36.2	51.3%	62.8%
A dic./ 2013	312.6	302.2	302.7	278.9	184.3	18.8	59.0%	66.1%

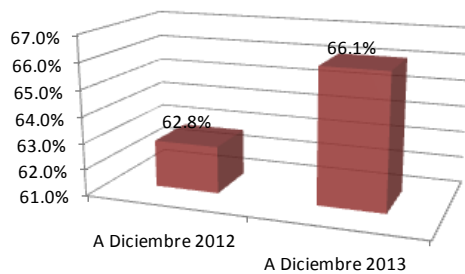
Fuente: UNA

Nota: El monto de los Servicios Personales 2012 está sujeto a revisión.

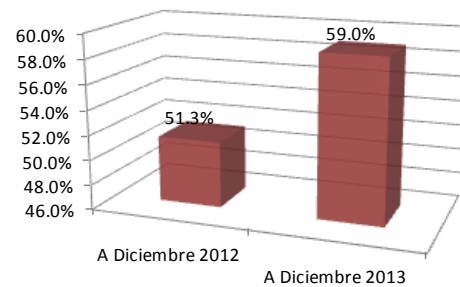
Gastos por Servicios Personales en relación a la Inversión de la Institución
 (Cifras en millones de Lempiras)



Servicios Personales como porcentaje del Gasto Corriente



Servicios Personales como porcentaje de los Ingresos Totales



Dirección General de Instituciones Descentralizadas (DGID)
 Informe de Recursos Humanos del Sector Público Descentralizado a Diciembre 2013

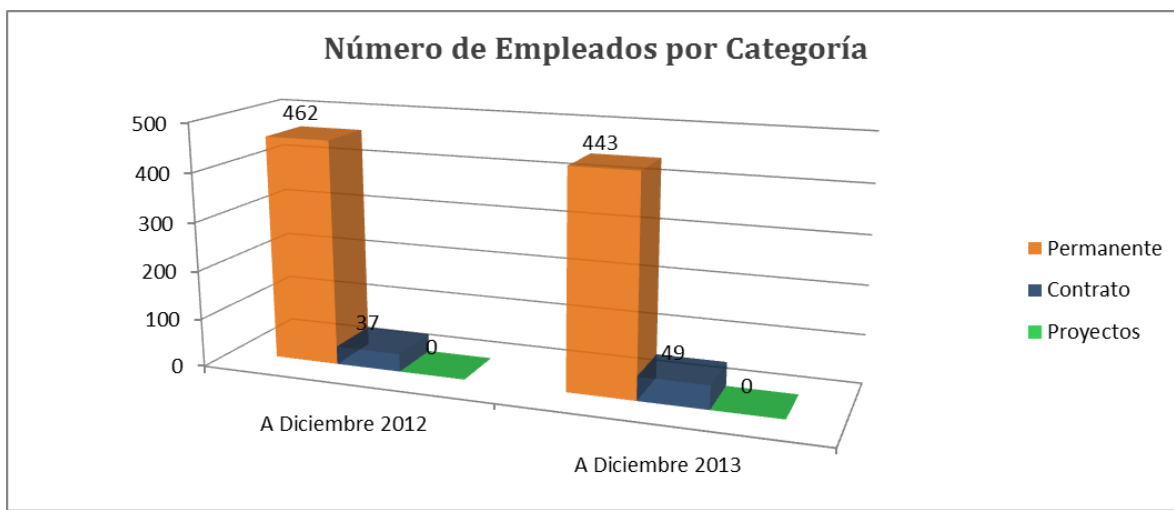
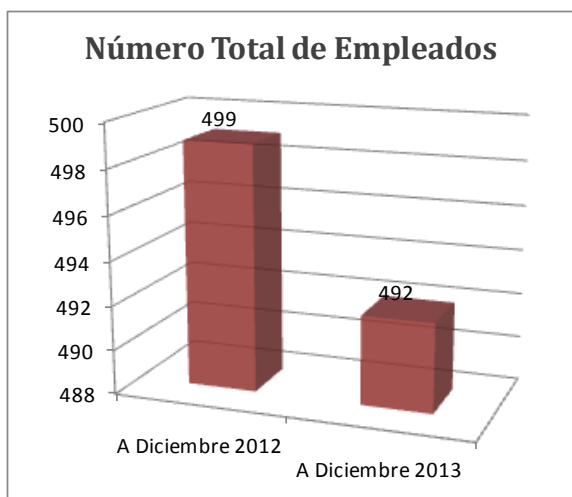
EMPRESA DE CORREOS DE HONDURAS (HONDUCOR)

EMPRESA DE CORREOS DE HONDURAS (HONDUCOR) PERSONAL Y SUELDOS PAGADOS DICIEMBRE 2012 - DICIEMBRE 2013

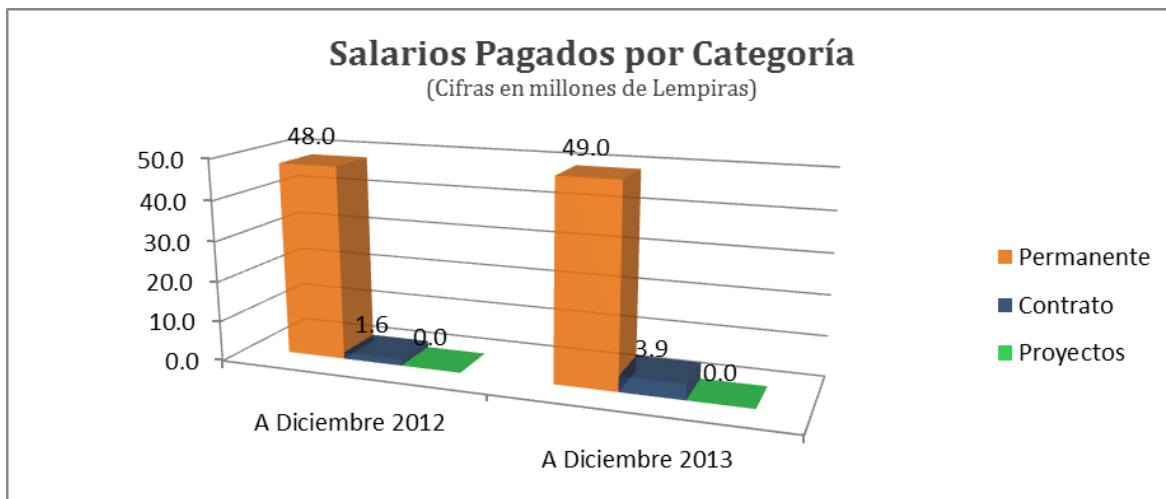
(Salarios en millones de Lempiras)

Concepto	A Diciembre 2012		A Diciembre 2013		Variación Plazas		Variación Sueldos	
	Plazas	Sueldos	Plazas	Sueldos	Absoluta	Relativa	Absoluta	Relativa
Permanente	462	48.0	443	49.0	-19	-4%	1.0	2%
Contrato	37	1.6	49	3.9	12	32%	2.3	144%
Proyectos	0	0.0	0	0.0	0	-	0.0	-
Total	499	49.6	492	52.9	-7	-1%	3.3	7%

Fuente: HONDUCOR



Dirección General de Instituciones Descentralizadas (DGID)
Informe de Recursos Humanos del Sector Público Descentralizado a Diciembre 2013

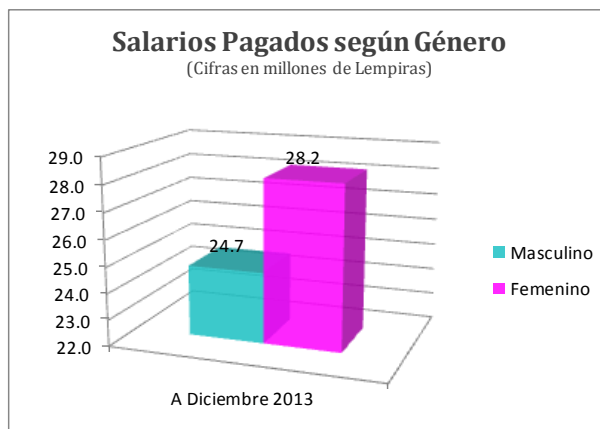
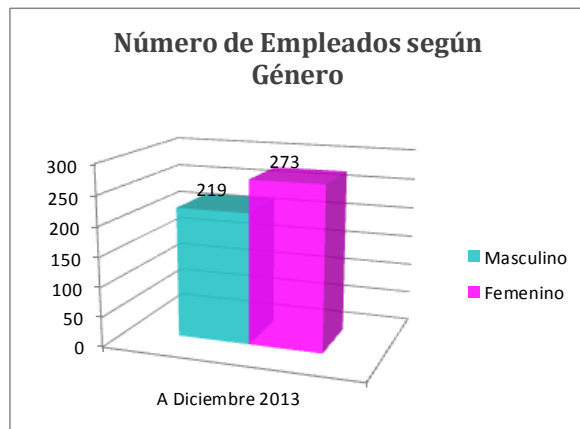


EMPRESA DE CORREOS DE HONDURAS (HONDUCOR)
PERSONAL Y SUELDOS PAGADOS
A Diciembre 2013

(Salarios en millones de Lempiras)

Concepto	Género Masculino		Género Femenino		Total		% Masculino		% Femenino	
	Plazas	Sueldos	Plazas	Sueldos	Plazas	Sueldos	Plazas	Sueldos	Plazas	Sueldos
Permanente	198	22.9	245	26.2	443	49.1	45%	47%	55%	53%
Contrato	21	1.8	28	2.0	49	3.8	43%	47%	57%	53%
Proyectos	0	0.0	0	0.0	0	0.0	-	-	-	-
Total	219	24.7	273	28.2	492	52.9	45%	47%	55%	53%

Fuente: HONDUCOR



Dirección General de Instituciones Descentralizadas (DGID)

Informe de Recursos Humanos del Sector Público Descentralizado a Diciembre 2013

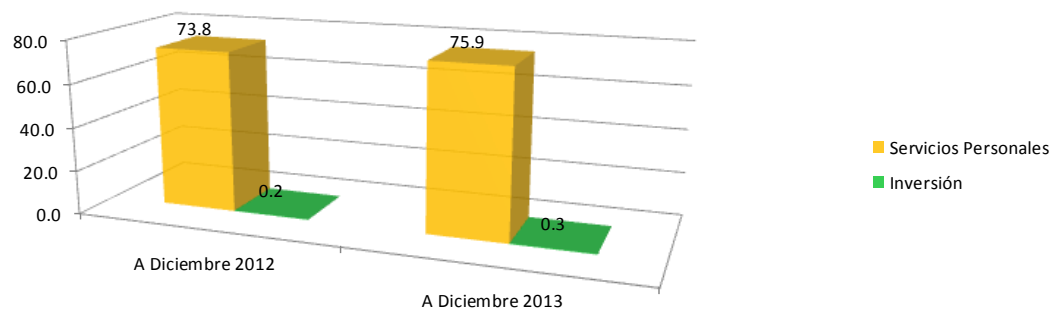
EMPRESA DE CORREOS DE HONDURAS (HONDUCOR)
EJECUCIÓN PRESUPUESTARIA ACUMULADA
DICIEMBRE 2012 - DICIEMBRE 2013

(Cifras en millones de Lempiras)

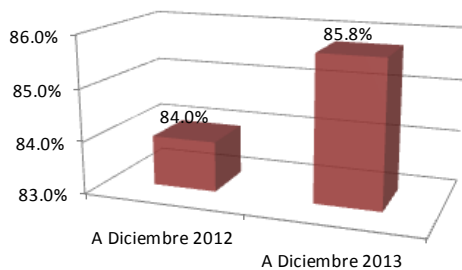
Periodo	Ingreso Total	Ingreso Corriente	Gasto total	Gasto Corriente	Servicios Personales	Inversión	Relación de los Servicios Personales vs	
							Ingresos Totales	Gasto Corriente
A dic./ 2012	89.1	85.2	89.1	87.9	73.8	0.2	82.8%	84.0%
A dic./ 2013	89.2	84.5	89.2	88.5	75.9	0.3	85.1%	85.8%

Fuente: HONDUCOR

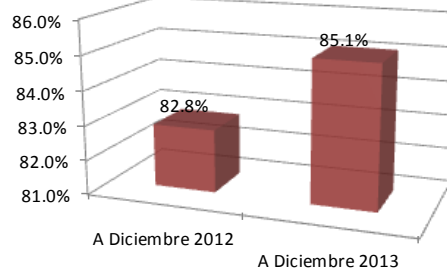
Gastos por Servicios Personales en relación a la Inversión de la Institución
 (Cifras en millones de Lempiras)



Servicios Personales como porcentaje del Gasto Corriente



Servicios Personales como porcentaje de los Ingresos Totales



Dirección General de Instituciones Descentralizadas (DGID)

Informe de Recursos Humanos del Sector Público Descentralizado a Diciembre 2013

INSTITUTO NACIONAL DE JUBILACIONES Y PENSIONES DE LOS EMPLEADOS Y FUNCIONARIOS DEL PODER EJECUTIVO (INJUPEMP)

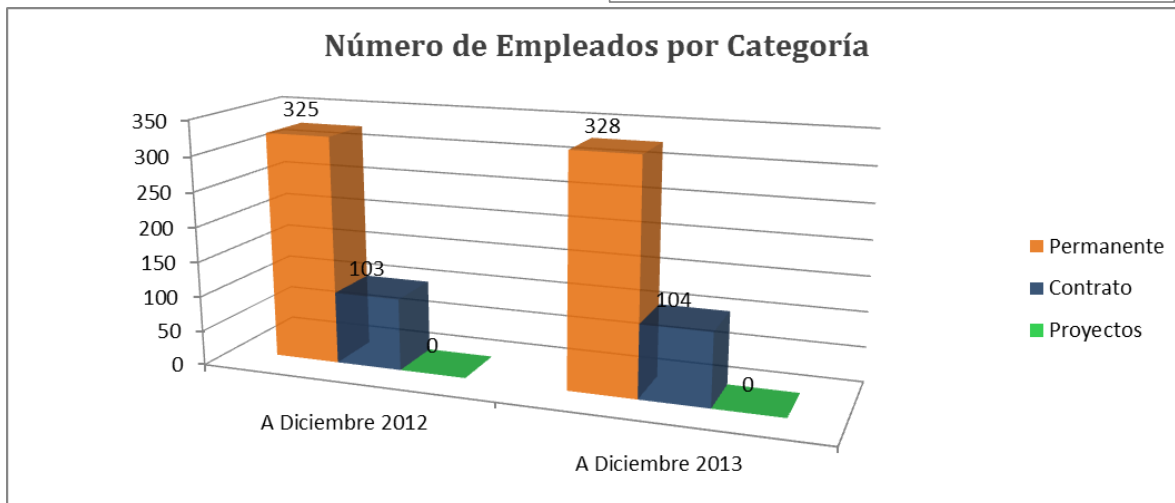
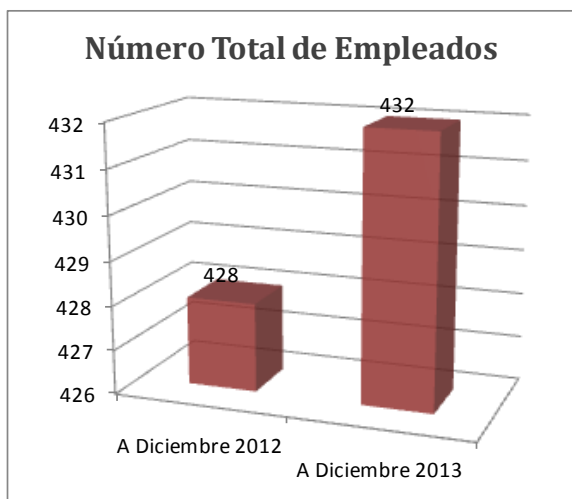
INSTITUTO NACIONAL DE JUBILACIONES Y PENSIONES DE LOS EMPLEADOS Y FUNCIONARIOS DEL PODER EJECUTIVO

PERSONAL Y SUELDOS PAGADOS DICIEMBRE 2012 - DICIEMBRE 2013

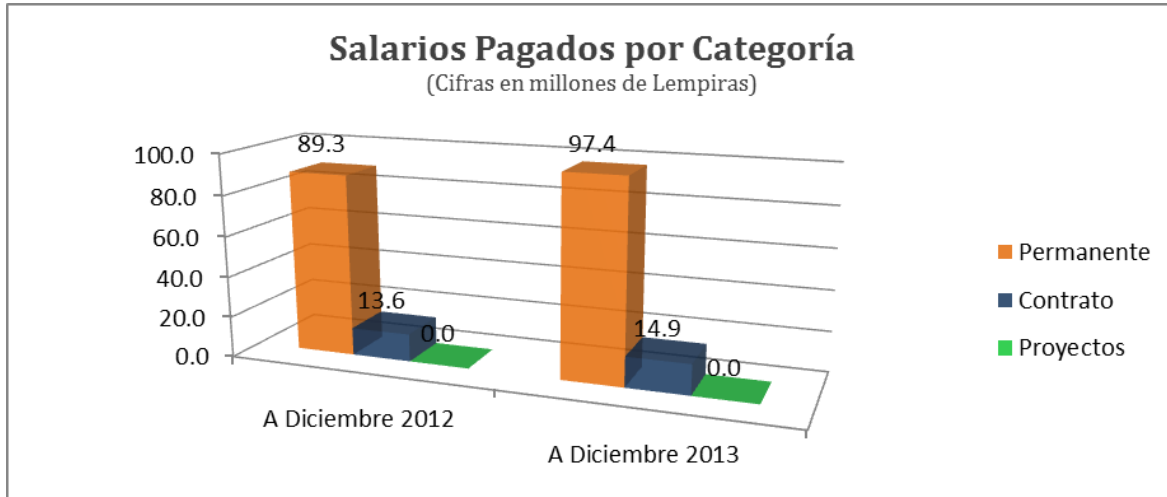
(Salarios en millones de Lempiras)

Concepto	A Diciembre 2012		A Diciembre 2013		Variación Plazas		Variación Sueldos	
	Plazas	Sueldos	Plazas	Sueldos	Absoluta	Relativa	Absoluta	Relativa
Permanente	325	89.3	328	97.4	3	1%	8.1	9%
Contrato	103	13.6	104	14.9	1	1%	1.3	10%
Proyectos	0	0.0	0	0.0	0	-	0.0	-
Total	428	102.9	432	112.3	4	1%	9.4	9%

Fuente: INJUPEMP



Dirección General de Instituciones Descentralizadas (DGID)
 Informe de Recursos Humanos del Sector Público Descentralizado a Diciembre 2013



INSTITUTO NACIONAL DE JUBILACIONES Y PENSIONES DE LOS EMPLEADOS Y FUNCIONARIOS DEL PODER EJECUTIVO (INJUPEMP)

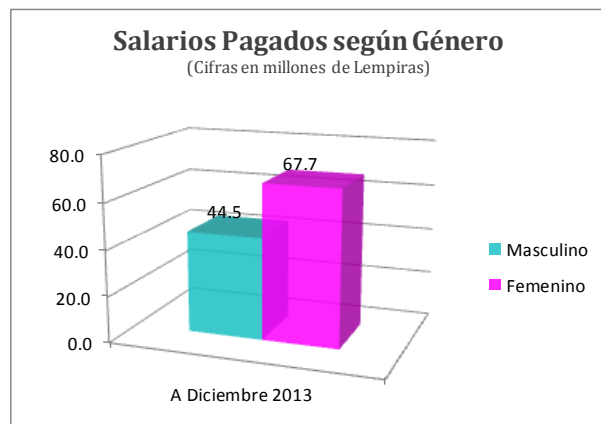
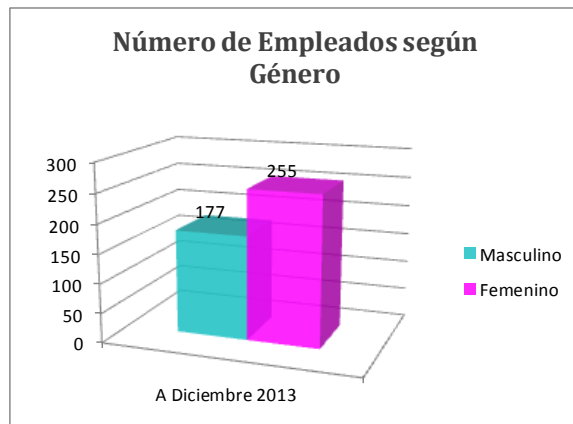
PERSONAL Y SUELDOS PAGADOS

A Diciembre 2013

(Salarios en millones de Lempiras)

Concepto	Género Masculino		Género Femenino		Total		% Masculino		% Femenino	
	Plazas	Sueldos	Plazas	Sueldos	Plazas	Sueldos	Plazas	Sueldos	Plazas	Sueldos
Permanente	125	37.1	203	60.3	328	97.4	38%	38%	62%	62%
Contrato	52	7.4	52	7.4	104	14.8	50%	50%	50%	50%
Proyectos	0	0.0	0	0.0	0	0.0	-	-	-	-
Total	177	44.5	255	67.7	432	112.2	41%	40%	59%	60%

Fuente: INJUPEMP



Dirección General de Instituciones Descentralizadas (DGID)

Informe de Recursos Humanos del Sector Público Descentralizado a Diciembre 2013

INSTITUTO NACIONAL DE JUBILACIONES Y PENSIONES DE LOS EMPLEADOS Y FUNCIONARIOS DEL PODER EJECUTIVO (INJUPEMP)

EJECUCIÓN PRESUPUESTARIA ACUMULADA

DICIEMBRE 2012 - DICIEMBRE 2013

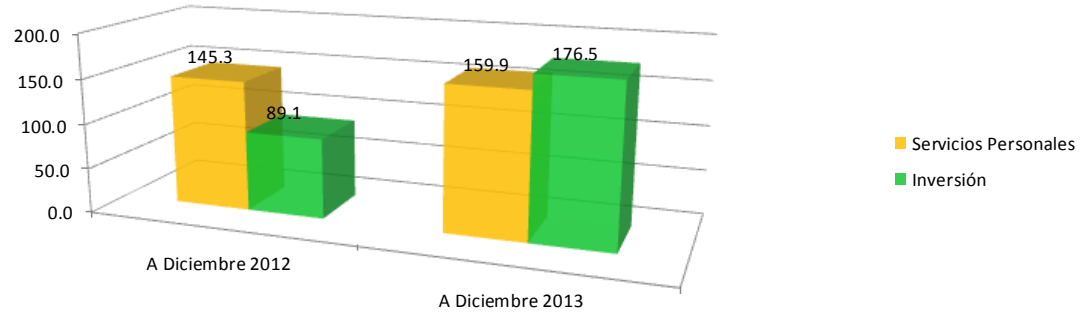
(Cifras en millones de Lempiras)

Periodo	Ingreso Total	Ingreso Corriente	Gasto total	Gasto Corriente	Servicios Personales	Inversión	Relación de los Servicios Personales vs	
							Ingresos Totales	Gasto Corriente
A dic./ 2012	7,119.0	4,289.7	5,293.6	1,947.3	145.3	89.1	2.0%	7.5%
A dic./ 2013	8,059.5	4,705.6	6,640.1	2,283.4	159.9	176.5	2.0%	7.0%

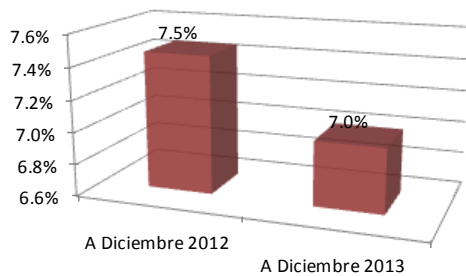
Fuente: INJUPEMP

Gastos por Servicios Personales en relación a la Inversión de la Institución

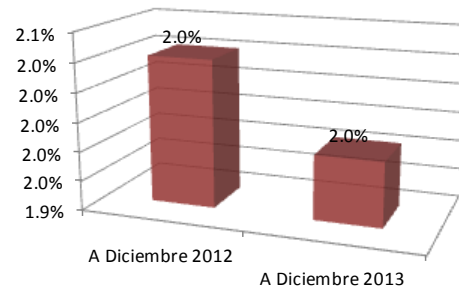
(Cifras en millones de Lempiras)



Servicios Personales como pocentaje del Gasto Corriente



Servicios Personales como pocentaje de los Ingresos Totales



Dirección General de Instituciones Descentralizadas (DGID)

Informe de Recursos Humanos del Sector Público Descentralizado a Diciembre 2013

COMISIÓN NACIONAL DE BANCOS Y SEGUROS (CNBS)

COMISIÓN NACIONAL DE BANCOS Y SEGUROS (CNBS)

PERSONAL Y SUELDOS PAGADOS

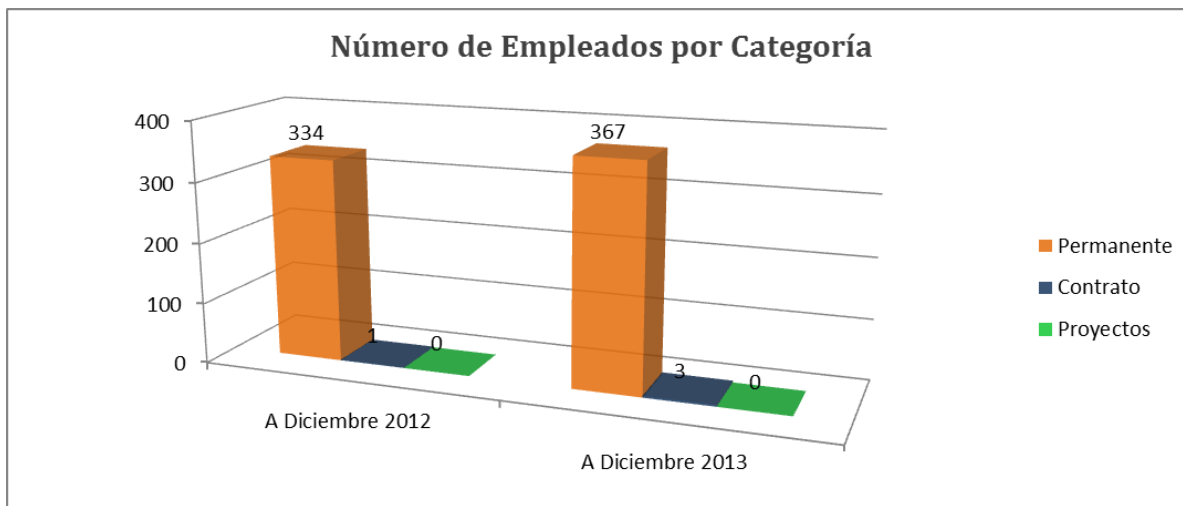
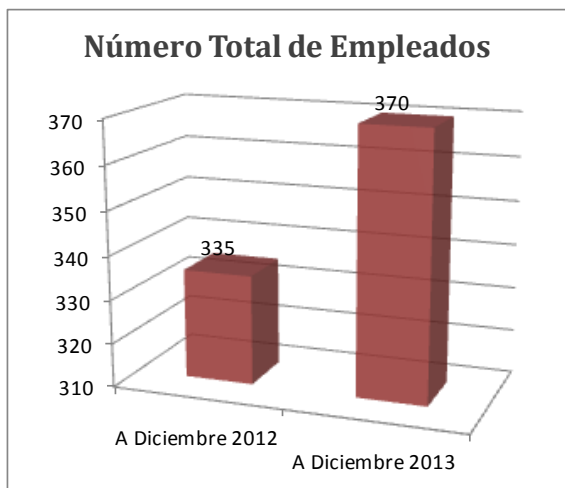
DICIEMBRE 2012 - DICIEMBRE 2013

(Salarios en millones de Lempiras)

Concepto	A Diciembre 2012		A Diciembre 2013		Variación Plazas		Variación Sueldos	
	Plazas	Sueldos	Plazas	Sueldos	Absoluta	Relativa	Absoluta	Relativa
Permanente	334	125.6	367	132.2	33	10%	6.6	5%
Contrato	1	1.6	3	1.1	2	200%	-0.5	-31%
Proyectos	0	0.0	0	0.0	0	0%	0.0	0%
Total	335	127.2	370	133.3	35	10%	6.1	5%

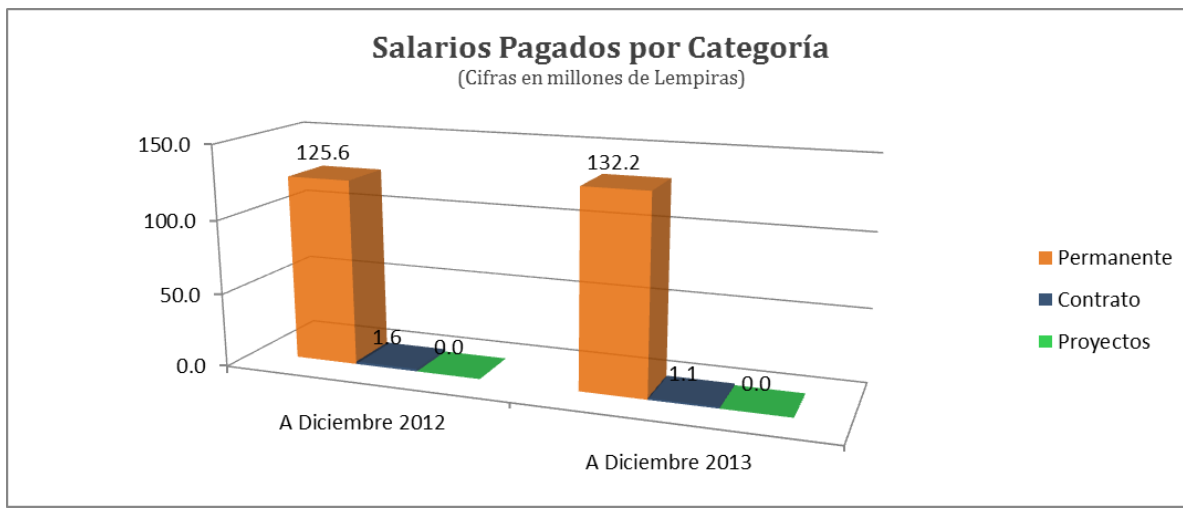
Fuente: CNBS

Nota: Las plazas son las existentes al 30 de sept./2012-2013; y el monto de los salarios corresponde al total pagado por este concepto de enero a septiembre/2012-2013.



Dirección General de Instituciones Descentralizadas (DGID)

Informe de Recursos Humanos del Sector Público Descentralizado a Diciembre 2013



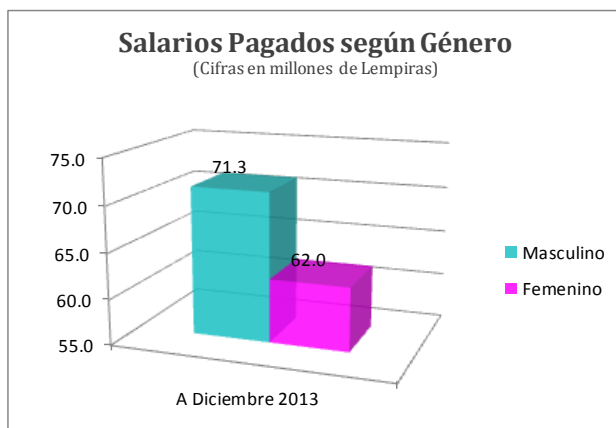
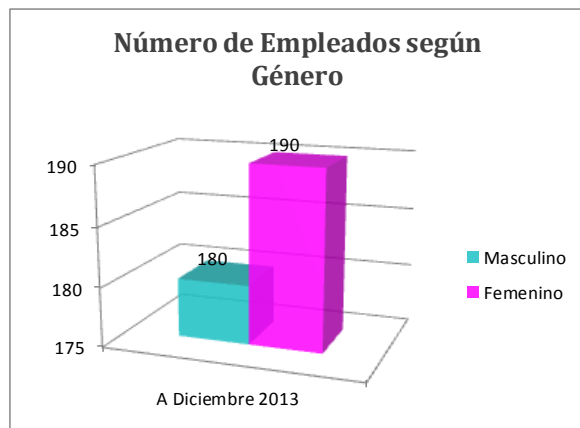
COMISIÓN NACIONAL DE BANCOS Y SEGUROS (CNBS)
PERSONAL Y SUELDOS PAGADOS
A Diciembre 2013

(Salarios en millones de Lempiras)

Concepto	Género Masculino		Género Femenino		Total		% Masculino		% Femenino	
	Plazas	Sueldos	Plazas	Sueldos	Plazas	Sueldos	Plazas	Sueldos	Plazas	Sueldos
Permanente	180	70.7	187	61.4	367	132.1	49%	54%	51%	46%
Contrato	0	0.6	3	0.6	3	1.2	0%	50%	100%	50%
Proyectos	0	0.0	0	0.0	0	0.0	-	0%	-	0%
Total	180	71.3	190	62.0	370	133.3	49%	53%	51%	47%

Fuente: CNBS

Nota: Las plazas son las existentes al 30 de sept./2012-2013; y el monto de los salarios corresponde al total pagado por este concepto de enero a septiembre/2012-2013.



Dirección General de Instituciones Descentralizadas (DGID)
 Informe de Recursos Humanos del Sector Público Descentralizado a Diciembre 2013

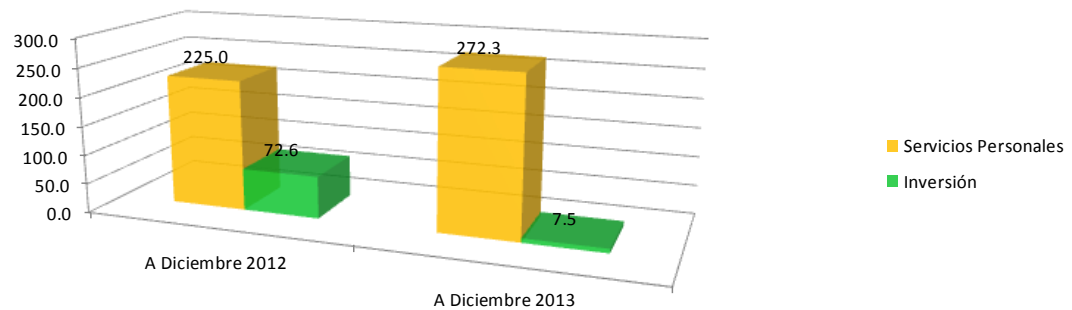
COMISIÓN NACIONAL DE BANCOS Y SEGUROS (CNBS)
EJECUCIÓN PRESUPUESTARIA ACUMULADA
DICIEMBRE 2012 - DICIEMBRE 2013

(Cifras en millones de Lempiras)

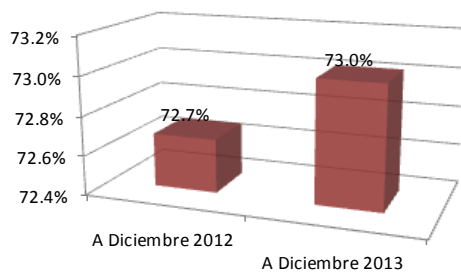
Periodo	Ingreso Total	Ingreso Corriente	Gasto total	Gasto Corriente	Servicios Personales	Inversión	Relación de los Servicios Personales vs	
							Ingresos Totales	Gasto Corriente
A dic./ 2012	428.8	377.8	382.2	309.6	225.0	72.6	52.5%	72.7%
A dic./ 2013	399.5	396.5	380.4	372.9	272.3	7.5	68.2%	73.0%

Fuente: CNBS

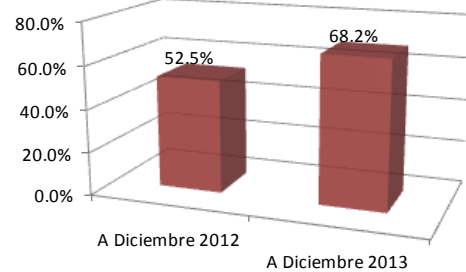
Gastos por Servicios Personales en relación a la Inversión de la Institución
 (Cifras en millones de Lempiras)



Servicios Personales como pocentaje del Gasto Corriente



Servicios Personales como pocentaje de los Ingresos Totales



Dirección General de Instituciones Descentralizadas (DGID)

Informe de Recursos Humanos del Sector Público Descentralizado a Diciembre 2013

INSTITUTO NACIONAL DE PREVISIÓN DEL MAGISTERIO (INPREMA)

INSTITUTO NACIONAL DE PREVISIÓN DEL MAGISTERIO (INPREMA)

PERSONAL Y SUELDOS PAGADOS

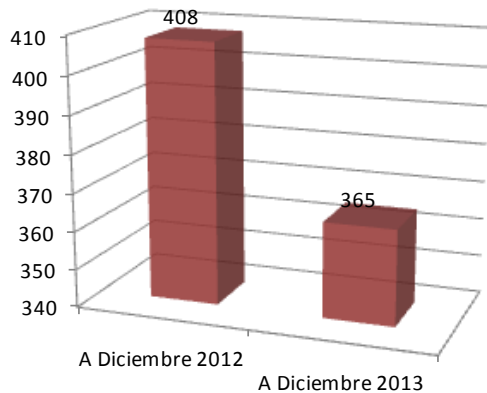
DICIEMBRE 2012 - DICIEMBRE 2013

(Salarios en millones de Lempiras)

Concepto	A Diciembre 2012		A Diciembre 2013		Variación Plazas		Variación Sueldos	
	Plazas	Sueldos	Plazas	Sueldos	Absoluta	Relativa	Absoluta	Relativa
Permanente	391	79.7	362	87.1	-29	-7%	7.4	9%
Contrato	17	1.5	3	1.2	-14	-82%	-0.3	-20%
Proyectos	0	0.0	0	0.0	0	-	0.0	-
Total	408	81.2	365	88.3	-43	-11%	7.1	9%

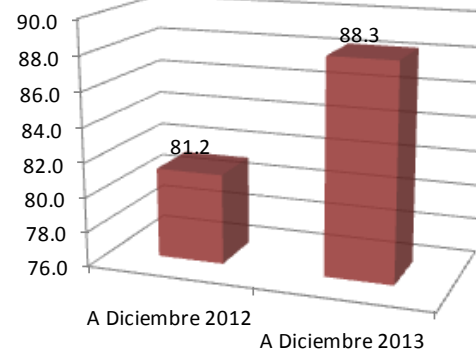
Fuente: INPREMA

Número Total de Empleados

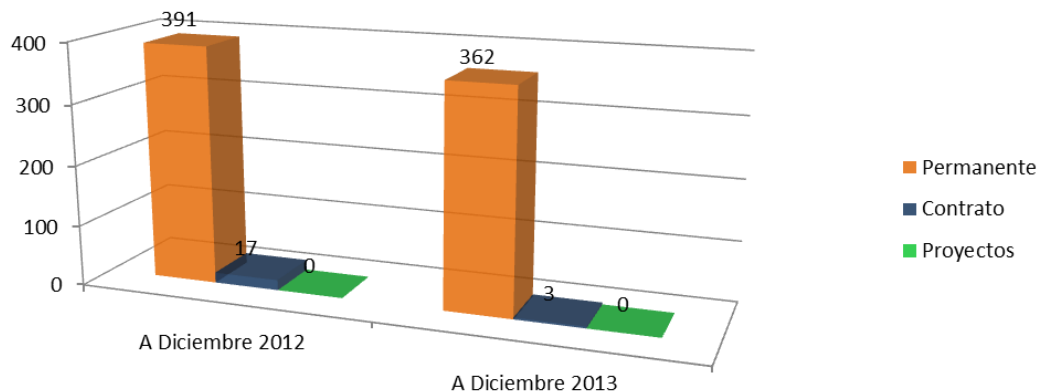


Total Salarios Pagados

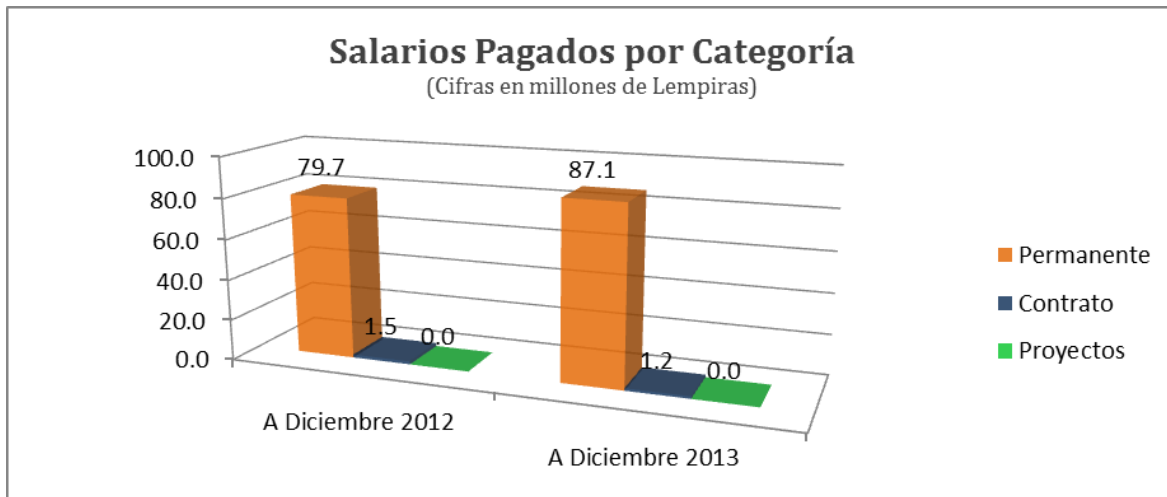
(Cifras en millones de Lempiras)



Número de Empleados por Categoría



Dirección General de Instituciones Descentralizadas (DGID)
 Informe de Recursos Humanos del Sector Público Descentralizado a Diciembre 2013

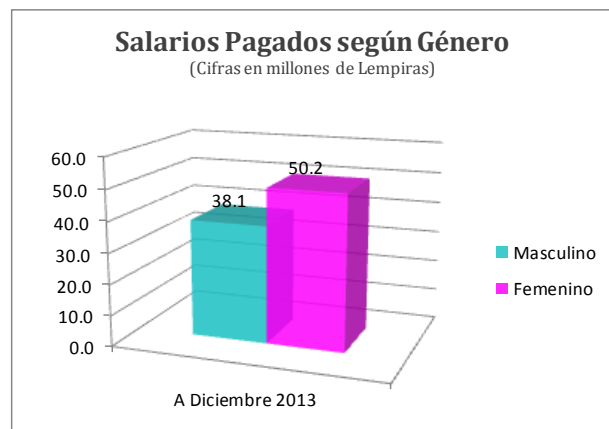
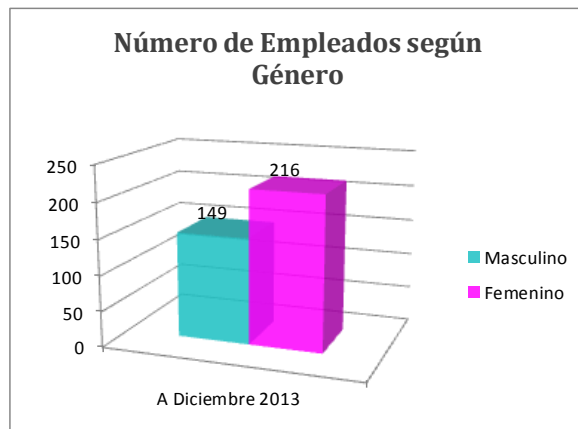


INSTITUTO NACIONAL DE PREVISIÓN DEL MAGISTERIO (INPREMA)
PERSONAL Y SUELDOS PAGADOS
A Diciembre 2013

(Salarios en millones de Lempiras)

Concepto	Género Masculino		Género Femenino		Total		% Masculino		% Femenino	
	Plazas	Sueldos	Plazas	Sueldos	Plazas	Sueldos	Plazas	Sueldos	Plazas	Sueldos
Permanente	147	37.2	215	49.9	362	87.1	41%	43%	59%	57%
Contrato	2	0.9	1	0.3	3	1.2	67%	77%	33%	23%
Proyectos	0	0.0	0	0.0	0	0.0	-	-	-	-
Total	149	38.1	216	50.2	365	88.3	41%	43%	59%	57%

Fuente: INPREMA



Dirección General de Instituciones Descentralizadas (DGID)

Informe de Recursos Humanos del Sector Público Descentralizado a Diciembre 2013

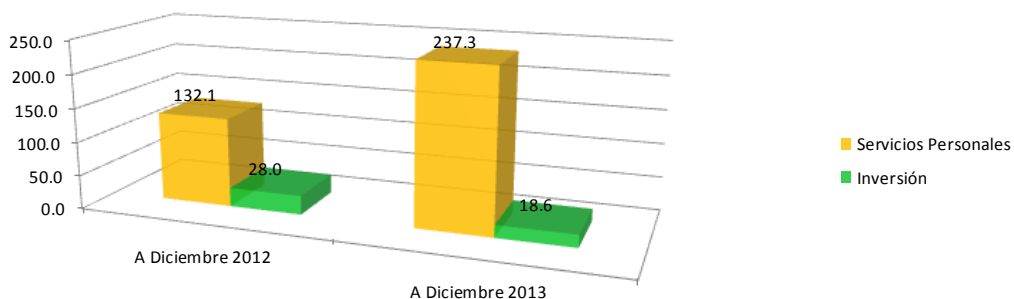
INSTITUTO NACIONAL DE PREVISIÓN DEL MAGISTERIO (INPREMA)
EJECUCIÓN PRESUPUESTARIA ACUMULADA
DICIEMBRE 2012 - DICIEMBRE 2013

(Cifras en millones de Lempiras)

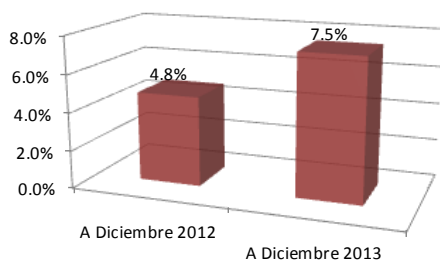
Periodo	Ingreso Total	Ingreso Corriente	Gasto total	Gasto Corriente	Servicios Personales	Inversión	Relación de los Servicios Personales vs	
							Ingresos Totales	Gasto Corriente
A dic./ 2012	7,237.2	5,414.9	7,237.2	2,776.1	132.1	28.0	1.8%	4.8%
A dic./ 2013	8,781.4	6,131.3	8,781.4	3,180.7	237.3	18.6	2.7%	7.5%

Fuente: INPREMA

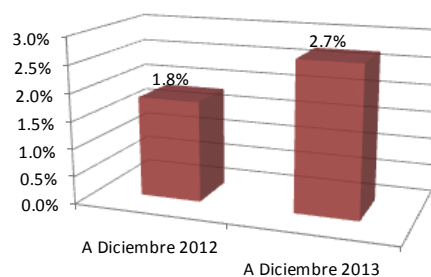
Gastos por Servicios Personales en relación a la Inversión de la Institución
 (Cifras en millones de Lempiras)



Servicios Personales como porcentaje del Gasto Corriente



Servicios Personales como porcentaje de los Ingresos Totales



Dirección General de Instituciones Descentralizadas (DGID)

Informe de Recursos Humanos del Sector Público Descentralizado a Diciembre 2013

SUPLIDORA NACIONAL DE PRODUCTOS BÁSICOS (BANASUPRO)

SUPLIDORA NACIONAL DE PRODUCTOS BÁSICOS (BANASUPRO)

PERSONAL Y SUELDOS PAGADOS

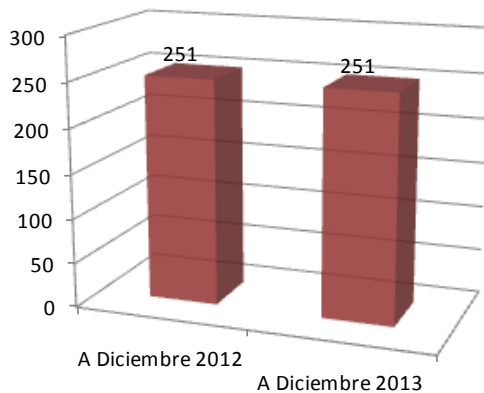
DICIEMBRE 2012 - DICIEMBRE 2013

(Salarios en millones de Lempiras)

Concepto	A Diciembre 2012		A Diciembre 2013		Variación Plazas		Variación Sueldos	
	Plazas	Sueldos	Plazas	Sueldos	Absoluta	Relativa	Absoluta	Relativa
Permanente	182	23.7	182	36.1	0	0%	12.4	52%
Contrato	69	16.9	69	5.4	0	0%	-11.5	-68%
Proyectos	0	0.0	0	0.0	0	-	0.0	-
Total	251	40.6	251	41.5	0	0%	0.9	2%

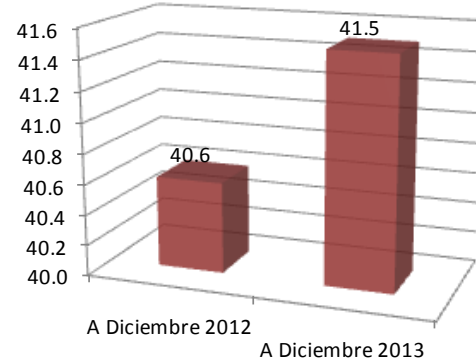
Fuente: BANASUPRO

Número Total de Empleados

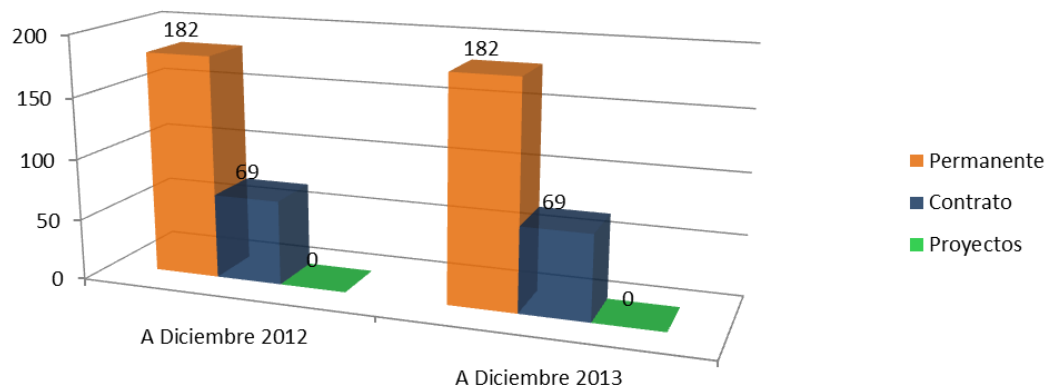


Total Salarios Pagados

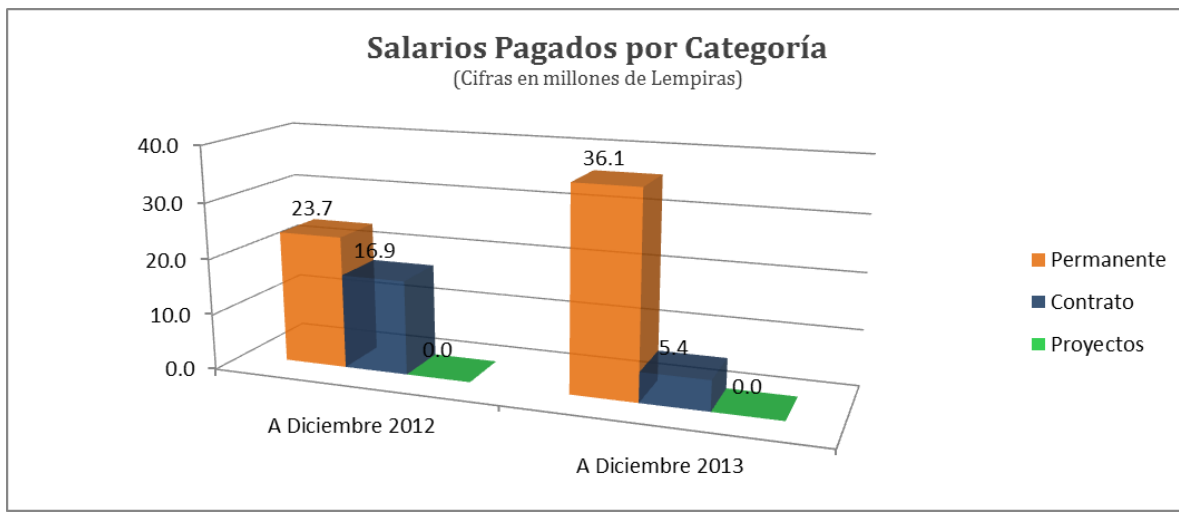
(Cifras en millones de Lempiras)



Número de Empleados por Categoría



Dirección General de Instituciones Descentralizadas (DGID)
Informe de Recursos Humanos del Sector Público Descentralizado a Diciembre 2013

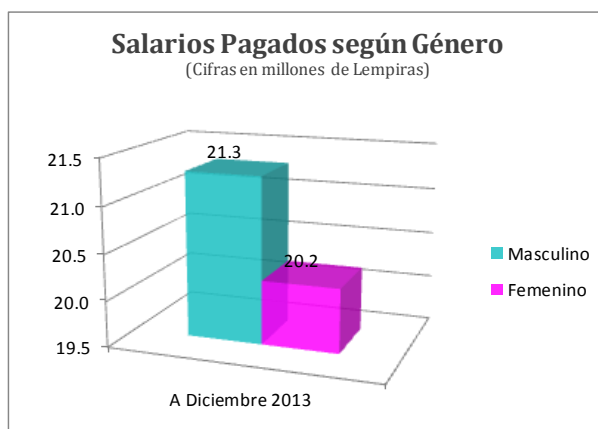
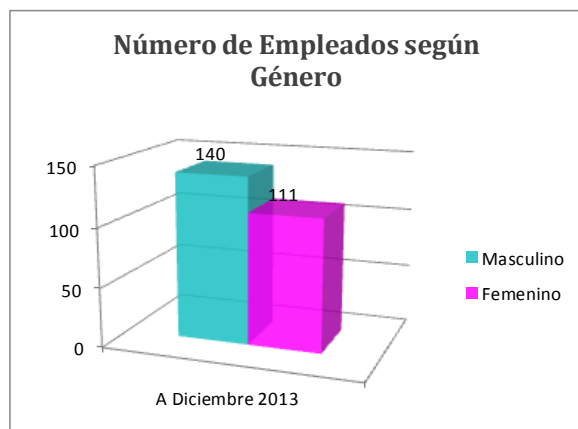


SUPLIDORA NACIONAL DE PRODUCTOS BÁSICOS (BANASUPRO)
PERSONAL Y SUELDOS PAGADOS
A Diciembre 2013

(Salarios en millones de Lempiras)

Concepto	Género Masculino		Género Femenino		Total		% Masculino		% Femenino	
	Plazas	Sueldos	Plazas	Sueldos	Plazas	Sueldos	Plazas	Sueldos	Plazas	Sueldos
Permanente	79	16.5	103	19.6	182	36.1	43%	46%	57%	54%
Contrato	61	4.8	8	0.6	69	5.4	88%	89%	12%	11%
Proyectos	0	0.0	0	0.0	0	0.0	-	-	-	-
Total	140	21.3	111	20.2	251	41.5	56%	51%	44%	49%

Fuente: BANASUPRO



Dirección General de Instituciones Descentralizadas (DGID)
 Informe de Recursos Humanos del Sector Público Descentralizado a Diciembre 2013

SUPLIDORA NACIONAL DE PRODUCTOS BÁSICOS (BANASUPRO)
EJECUCIÓN PRESUPUESTARIA ACUMULADA
DICIEMBRE 2012 - DICIEMBRE 2013

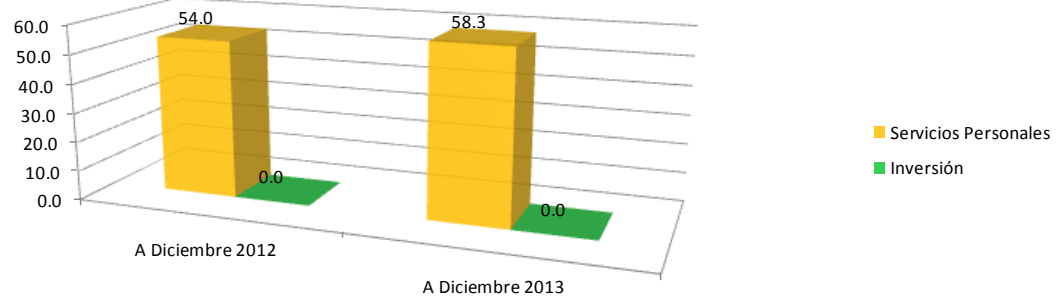
(Cifras en millones de Lempiras)

Periodo	Ingreso Total	Ingreso Corriente	Gasto total	Gasto Corriente	Servicios Personales	Inversión	Relación de los Servicios Personales vs	
							Ingresos Totales	Gasto Corriente
A dic/ 2012	469.2	469.2	462.4	462.4	54.0	0.0	11.5%	11.7%
A dic./ 2013	523.1	523.1	510.7	510.7	58.3	0.0	11.1%	11.4%

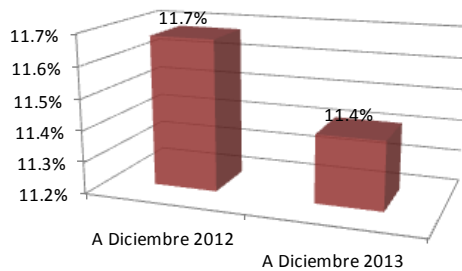
Fuente: BANASUPRO

Nota: El monto de los Servicios Personales 2012 está sujeto a revisión.

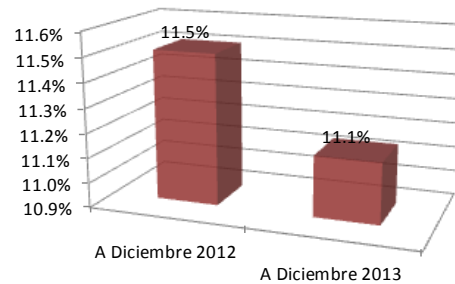
Gastos por Servicios Personales en relación a la Inversión de la Institución
 (Cifras en millones de Lempiras)



Servicios Personales como porcentaje del Gasto Corriente



Servicios Personales como porcentaje de los Ingresos Totales



Dirección General de Instituciones Descentralizadas (DGID)
 Informe de Recursos Humanos del Sector Público Descentralizado a Diciembre 2013

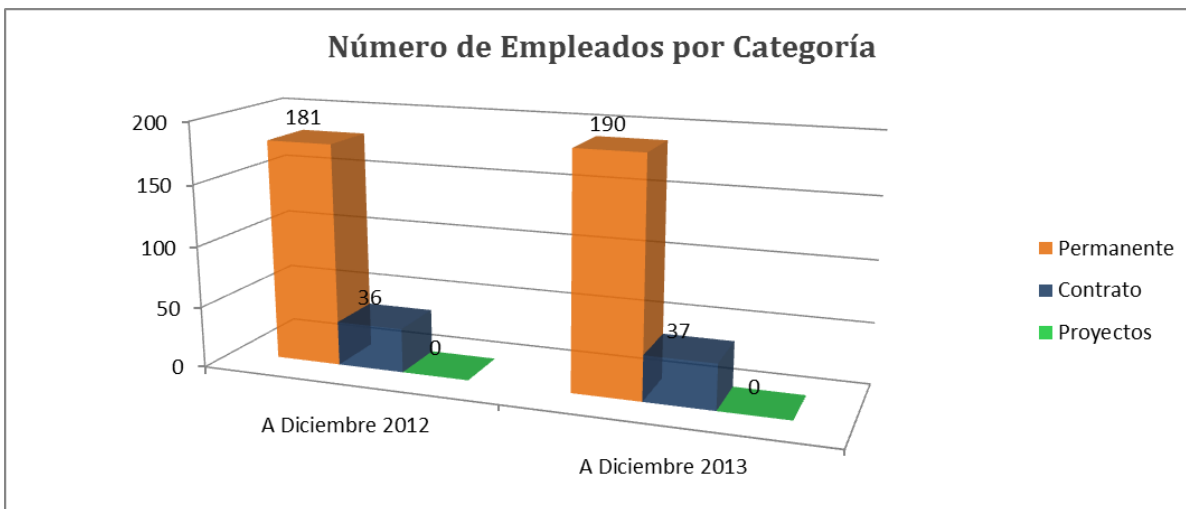
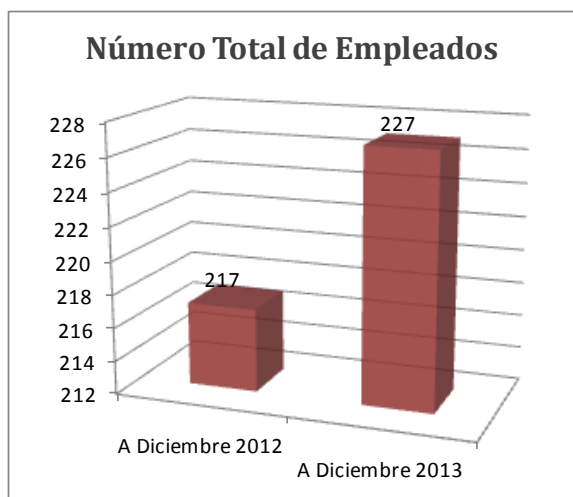
INSTITUTO DE PREVISIÓN MILITAR (IPM)

INSTITUTO DE PREVISIÓN MILITAR (IPM) PERSONAL Y SUELDOS PAGADOS DICIEMBRE 2012 - DICIEMBRE 2013

(Salarios en millones de Lempiras)

Concepto	A Diciembre 2012		A Diciembre 2013		Variación Plazas		Variación Sueldos	
	Plazas	Sueldos	Plazas	Sueldos	Absoluta	Relativa	Absoluta	Relativa
Permanente	181	34.2	190	38.8	9	5%	4.6	13%
Contrato	36	5.2	37	3.5	1	3%	-1.7	-33%
Proyectos	0	0.0	0	0.0	0	-	0.0	-
Total	217	39.4	227	42.3	10	5%	2.9	7%

Fuente: IPM

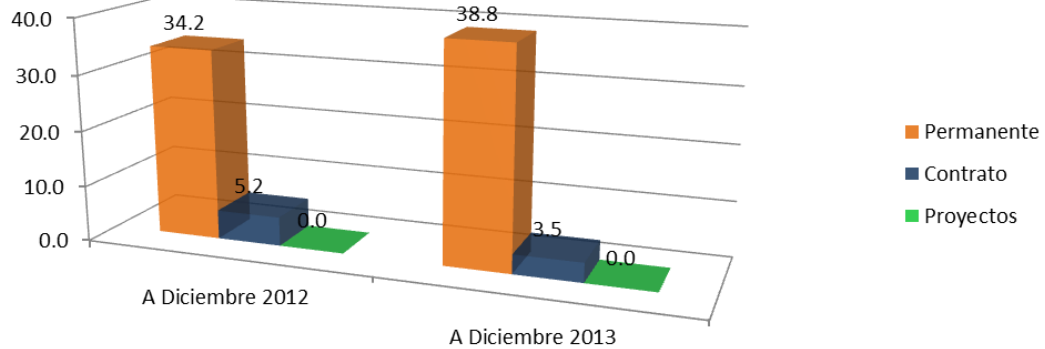


Dirección General de Instituciones Descentralizadas (DGID)

Informe de Recursos Humanos del Sector Público Descentralizado a Diciembre 2013

Salarios Pagados por Categoría

(Cifras en millones de Lempiras)



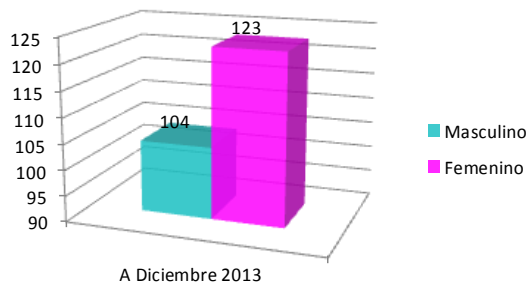
INSTITUTO DE PREVISIÓN MILITAR (IPM) PERSONAL Y SUELDOS PAGADOS A Diciembre 2013

(Salarios en millones de Lempiras)

Concepto	Género Masculino		Género Femenino		Total		% Masculino		% Femenino	
	Plazas	Sueldos	Plazas	Sueldos	Plazas	Sueldos	Plazas	Sueldos	Plazas	Sueldos
Permanente	83	18.2	107	20.6	190	38.8	44%	47%	56%	53%
Contrato	21	2.2	16	1.3	37	3.5	57%	63%	43%	37%
Proyectos	0	0.0	0	0.0	0	0.0	-	-	-	-
Total	104	20.4	123	21.9	227	42.3	46%	48%	54%	52%

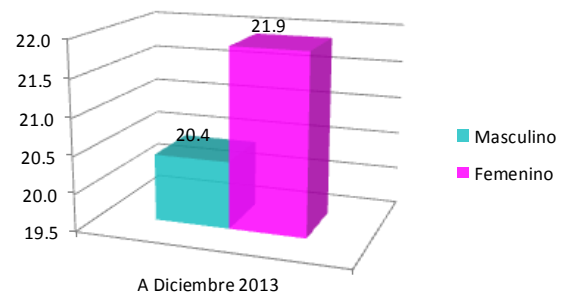
Fuente: IPM

Número de Empleados según Género



Salarios Pagados según Género

(Cifras en millones de Lempiras)



Dirección General de Instituciones Descentralizadas (DGID)
 Informe de Recursos Humanos del Sector Público Descentralizado a Diciembre 2013

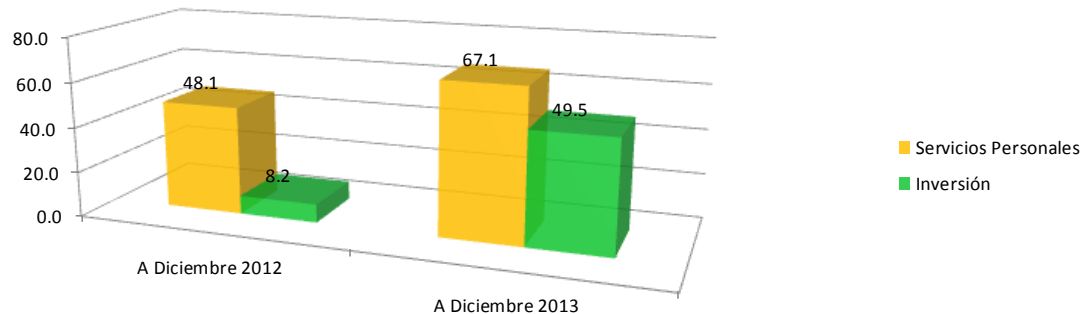
INSTITUTO DE PREVISIÓN MILITAR (IPM)
EJECUCIÓN PRESUPUESTARIA ACUMULADA
DICIEMBRE 2012 - DICIEMBRE 2013

(Cifras en millones de Lempiras)

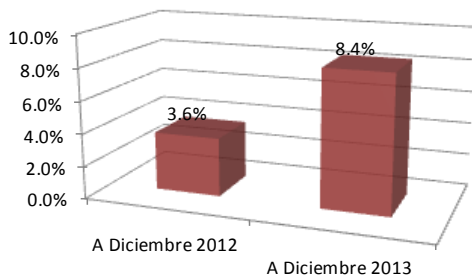
Periodo	Ingreso Total	Ingreso Corriente	Gasto total	Gasto Corriente	Servicios Personales	Inversión	Relación de los Servicios Personales vs	
							Ingresos Totales	Gasto Corriente
A dic./ 2012	3,022.3	2,104.1	1,338.5	1,330.3	48.1	8.2	1.6%	3.6%
A dic./ 2013	3,816.5	2,514.7	1,532.9	799.5	67.1	49.5	1.8%	8.4%

Fuente: IPM

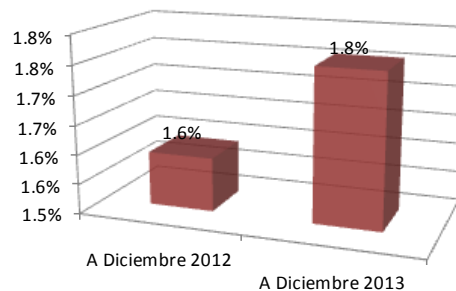
Gastos por Servicios Personales en relación a la Inversión de la Institución
 (Cifras en millones de Lempiras)



Servicios Personales como porcentaje del Gasto Corriente



Servicios Personales como porcentaje de los Ingresos Totales



Dirección General de Instituciones Descentralizadas (DGID)
 Informe de Recursos Humanos del Sector Público Descentralizado a Diciembre 2013

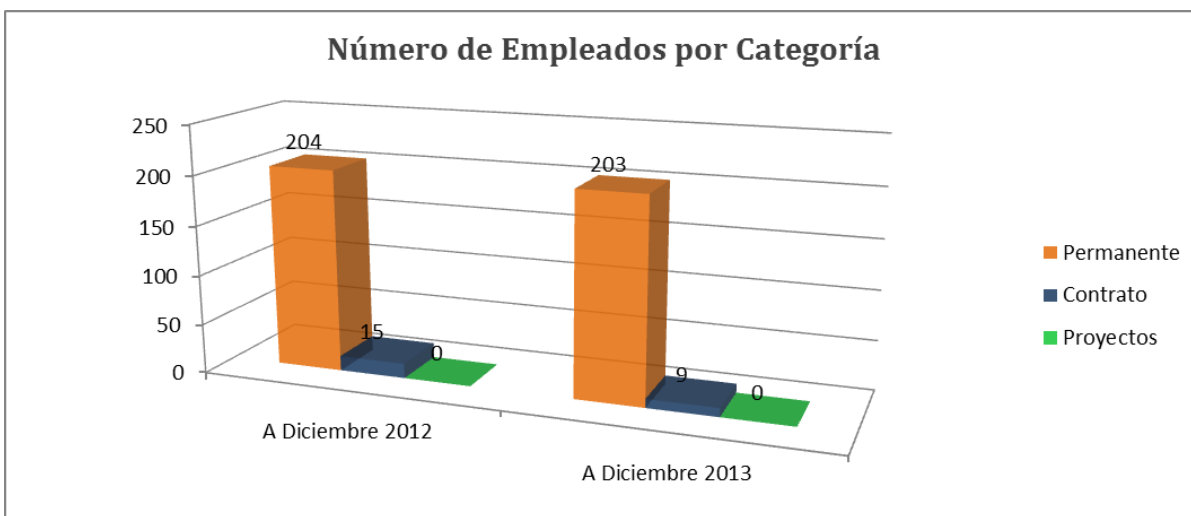
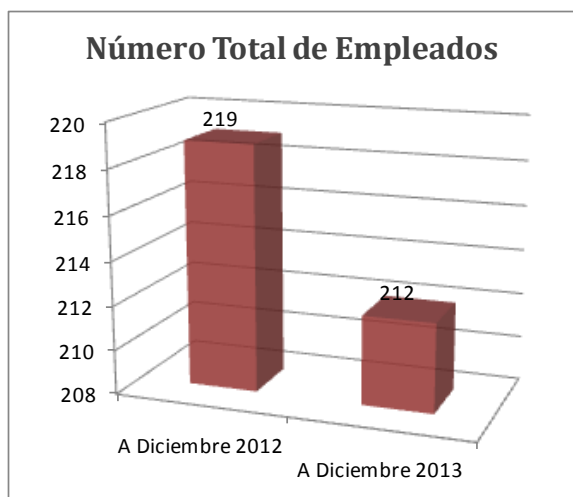
PATRONATO NACIONAL DE LA INFANCIA (PANI)

PATRONATO NACIONAL DE LA INFANCIA (PANI) PERSONAL Y SUELDOS PAGADOS DICIEMBRE 2012 - DICIEMBRE 2013

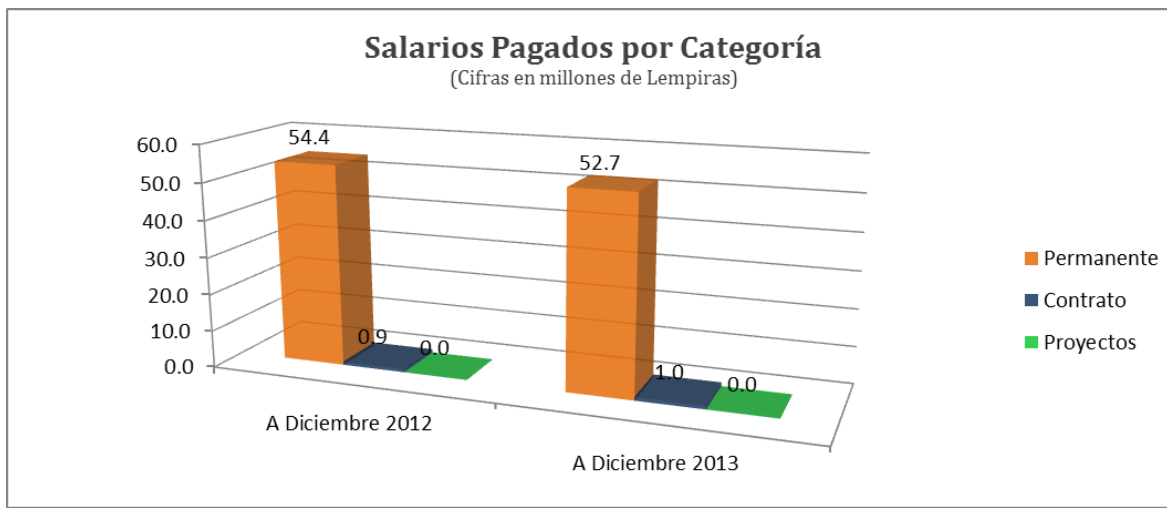
(Salarios en millones de Lempiras)

Concepto	A Diciembre 2012		A Diciembre 2013		Variación Plazas		Variación Sueldos	
	Plazas	Sueldos	Plazas	Sueldos	Absoluta	Relativa	Absoluta	Relativa
Permanente	204	54.4	203	52.7	-1	0%	-1.7	-3%
Contrato	15	0.9	9	1.0	-6	-40%	0.1	11%
Proyectos	0	0.0	0	0.0	0	-	0.0	-
Total	219	55.3	212	53.7	-7	-3%	-1.6	-3%

Fuente: PANI



Dirección General de Instituciones Descentralizadas (DGID)
Informe de Recursos Humanos del Sector Público Descentralizado a Diciembre 2013

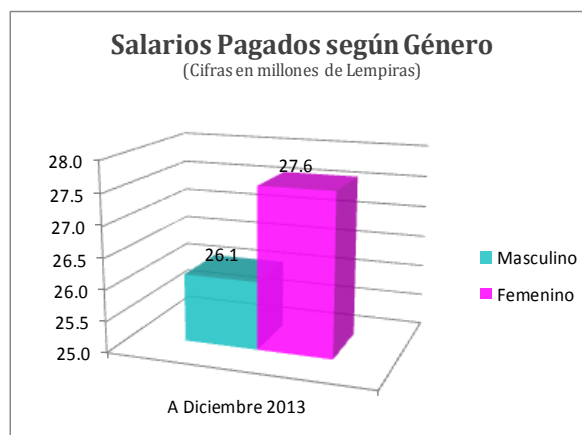
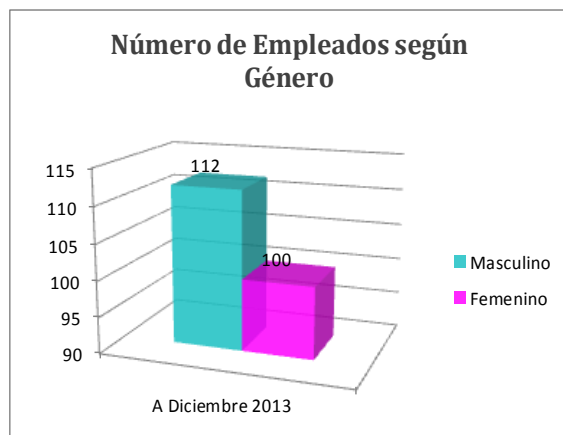


PATRONATO NACIONAL DE LA INFANCIA (PANI)
PERSONAL Y SUELDOS PAGADOS
A Diciembre 2013

(Salarios en millones de Lempiras)

Concepto	Género Masculino		Género Femenino		Total		% Masculino		% Femenino	
	Plazas	Sueldos	Plazas	Sueldos	Plazas	Sueldos	Plazas	Sueldos	Plazas	Sueldos
Permanente	110	25.8	93	26.9	203	52.7	54%	49%	46%	51%
Contrato	2	0.3	7	0.7	9	1.0	22%	30%	78%	70%
Proyectos	0	0.0	0	0.0	0	0.0	-	-	-	-
Total	112	26.1	100	27.6	212	53.7	53%	49%	47%	51%

Fuente: PANI



Dirección General de Instituciones Descentralizadas (DGID)
 Informe de Recursos Humanos del Sector Público Descentralizado a Diciembre 2013

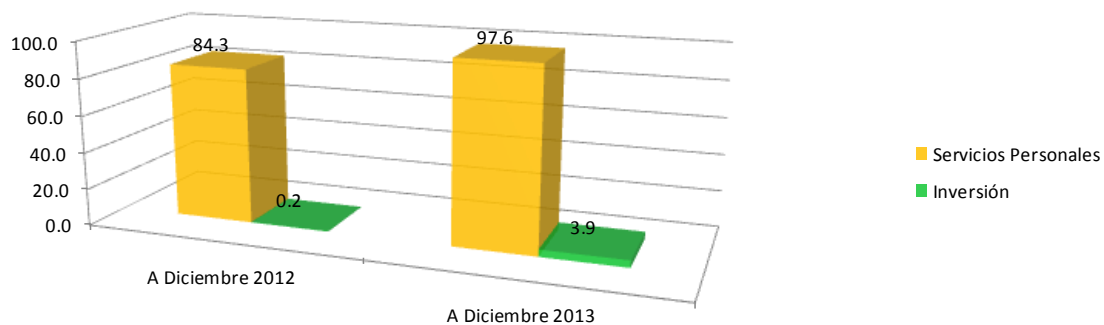
PATRONATO NACIONAL DE LA INFANCIA (PANI)
EJECUCIÓN PRESUPUESTARIA ACUMULADA
DICIEMBRE 2012 - DICIEMBRE 2013

(Cifras en millones de Lempiras)

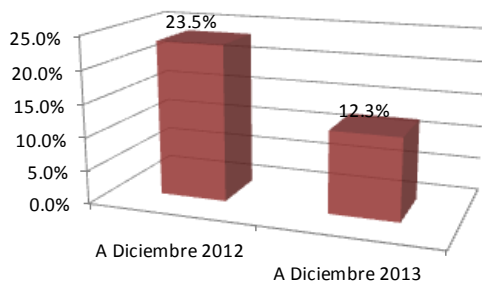
Periodo	Ingreso Total	Ingreso Corriente	Gasto total	Gasto Corriente	Servicios Personales	Inversión	Relación de los Servicios Personales vs	
							Ingresos Totales	Gasto Corriente
A dic./ 2012	326.7	190.6	359.3	359.0	84.3	0.2	25.8%	23.5%
A dic./ 2013	817.5	167.1	795.6	791.8	97.6	3.9	11.9%	12.3%

Fuente: PANI

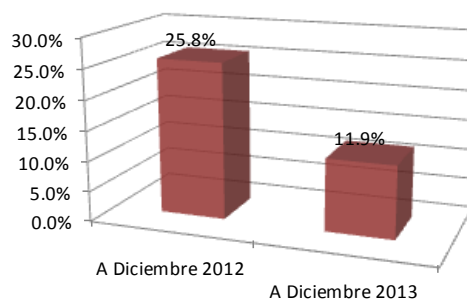
Gastos por Servicios Personales en relación a la Inversión de la Institución
 (Cifras en millones de Lempiras)



Servicios Personales como porcentaje del Gasto Corriente



Servicios Personales como porcentaje de los Ingresos Totales



Dirección General de Instituciones Descentralizadas (DGID)

Informe de Recursos Humanos del Sector Público Descentralizado a Diciembre 2013

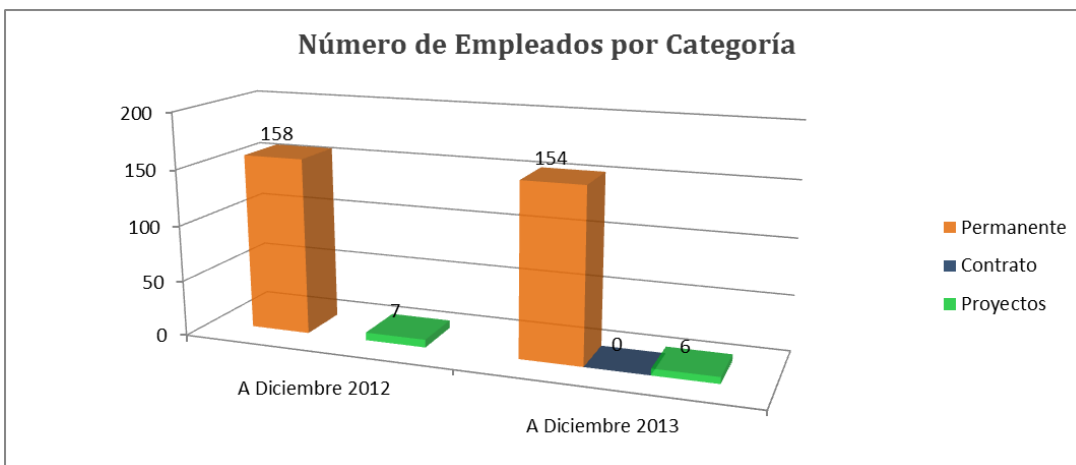
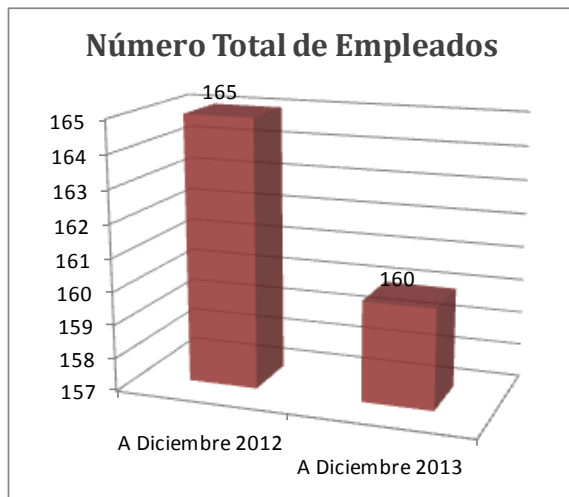
COMISIÓN NACIONAL PRO-INSTALACIONES DEPORTIVAS Y MEJORAMIENTO DEL DEPORTE (CONAPID)

COMISIÓN NACIONAL PRO-INSTALACIONES DEPORTIVAS Y MEJORAMIENTO DEL DEPORTE (CONAPID) PERSONAL Y SUELDOS PAGADOS DICIEMBRE 2012 - DICIEMBRE 2013

(Salarios en millones de Lempiras)

Concepto	A Diciembre 2012		A Diciembre 2013		Variación Plazas		Variación Sueldos	
	Plazas	Sueldos	Plazas	Sueldos	Absoluta	Relativa	Absoluta	Relativa
Permanente	158	26.2	154	26.8	-4	-3%	0.6	2%
Contrato		0	0	0	0	0%	0.0	0%
Proyectos	7	1.8	6	1.2	-1	-	-0.6	-
Total	165	28.0	160	28.0	-5	-3%	0.0	0%

Fuente: CONAPID

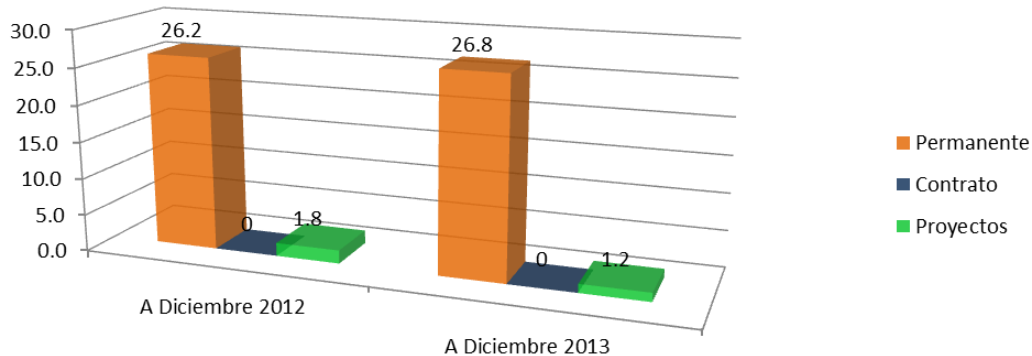


Dirección General de Instituciones Descentralizadas (DGID)

Informe de Recursos Humanos del Sector Público Descentralizado a Diciembre 2013

Salarios Pagados por Categoría

(Cifras en millones de Lempiras)



COMISIÓN NACIONAL PRO-INSTALACIONES DEPORTIVAS Y MEJORAMIENTO DEL DEPORTE (CONAPID)

PERSONAL Y SUELDOS PAGADOS

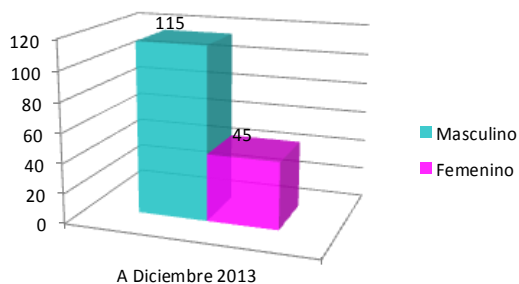
A Diciembre 2013

(Salarios en millones de Lempiras)

Concepto	Género Masculino		Género Femenino		Total		% Masculino		% Femenino	
	Plazas	Sueldos	Plazas	Sueldos	Plazas	Sueldos	Plazas	Sueldos	Plazas	Sueldos
Permanente	113	19.8	41	7.1	154	26.9	73%	74%	27%	26%
Contrato					0	0.0	0%	0%	0%	0%
Proyectos	2	0.4	4	0.7	6	1.1	33%	36%	67%	64%
Total	115	20.2	45	7.8	160	28.0	72%	72%	28%	28%

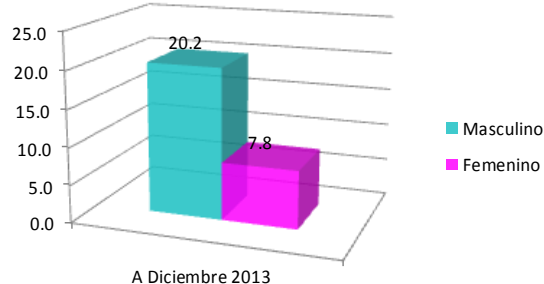
Fuente: CONAPID

Número de Empleados según Género



Salarios Pagados según Género

(Cifras en millones de Lempiras)



Dirección General de Instituciones Descentralizadas (DGID)

Informe de Recursos Humanos del Sector Público Descentralizado a Diciembre 2013

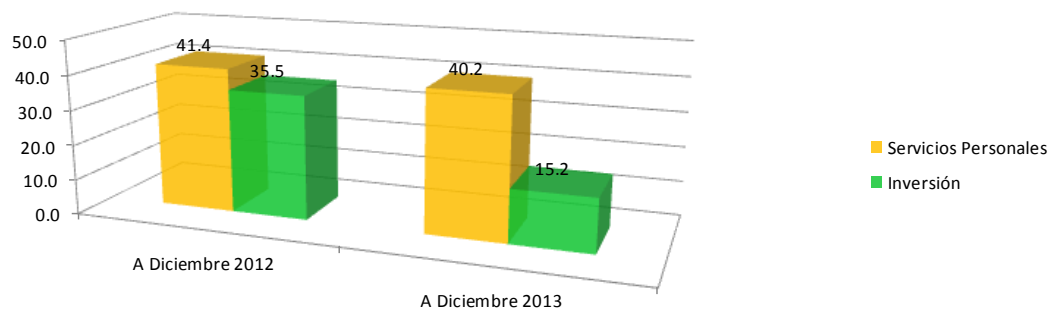
COMISIÓN NACIONAL PRO-INSTALACIONES DEPORTIVAS Y MEJORAMIENTO DEL DEPORTE (CONAPID)
EJECUCIÓN PRESUPUESTARIA ACUMULADA
DICIEMBRE 2012 - DICIEMBRE 2013

(Cifras en millones de Lempiras)

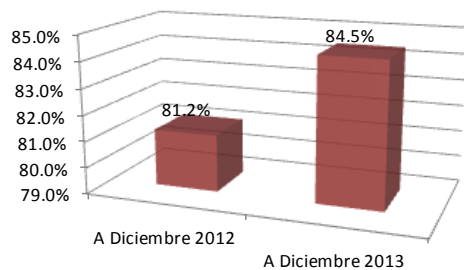
Periodo	Ingreso Total	Ingreso Corriente	Gasto total	Gasto Corriente	Servicios Personales	Inversión	Relación de los Servicios Personales vs	
							Ingresos Totales	Gasto Corriente
A dic./ 2012	85.1	54.9	86.5	51.0	41.4	35.5	48.6%	81.2%
A dic./ 2013	77.6	51.1	627.9	47.6	40.2	15.2	51.8%	84.5%

Fuente: CONAPID

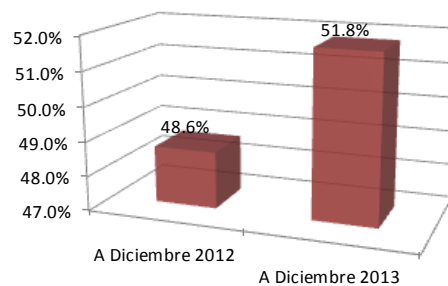
Gastos por Servicios Personales en relación a la Inversión de la Institución
 (Cifras en millones de Lempiras)



Servicios Personales como porcentaje del Gasto Corriente



Servicios Personales como porcentaje de los Ingresos Totales



Dirección General de Instituciones Descentralizadas (DGID)
 Informe de Recursos Humanos del Sector Público Descentralizado a Diciembre 2013

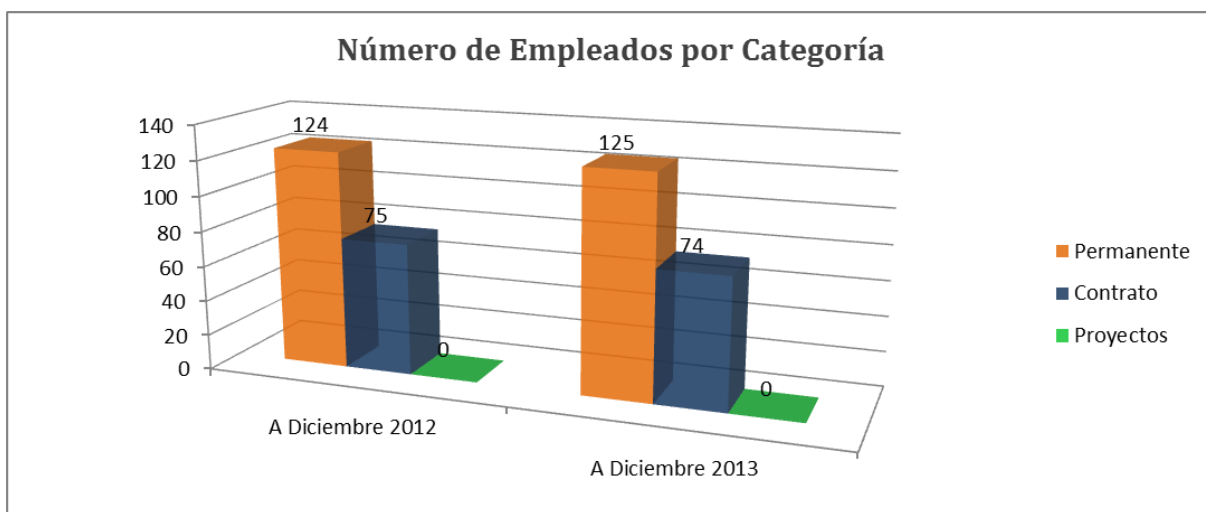
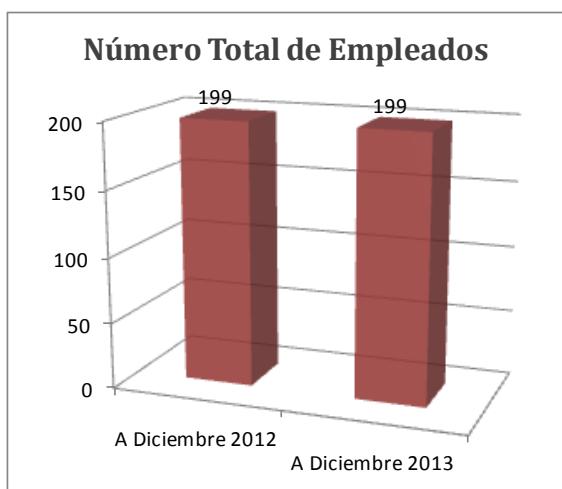
ESCUELA NACIONAL DE CIENCIAS FORESTALES (ESNACIFOR)

ESCUELA NACIONAL DE CIENCIAS FORESTALES (ESNACIFOR) PERSONAL Y SUELDOS PAGADOS DICIEMBRE 2012 - DICIEMBRE 2013

(Salarios en millones de Lempiras)

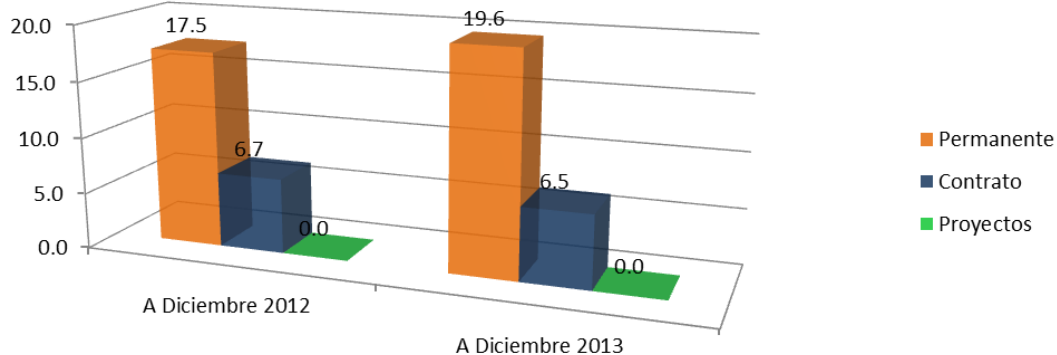
Concepto	A Diciembre 2012		A Diciembre 2013		Variación Plazas		Variación Sueldos	
	Plazas	Sueldos	Plazas	Sueldos	Absoluta	Relativa	Absoluta	Relativa
Permanente	124	17.5	125	19.6	1	1%	2.1	12%
Contrato	75	6.7	74	6.5	-1	-1%	-0.2	-3%
Proyectos	0	0.0	0	0.0	0	-	0.0	-
Total	199	24.2	199	26.1	0	0%	1.9	8%

Fuente: ESNACIFOR



Dirección General de Instituciones Descentralizadas (DGID)
Informe de Recursos Humanos del Sector Público Descentralizado a Diciembre 2013

Salarios Pagados por Categoría
(Cifras en millones de Lempiras)



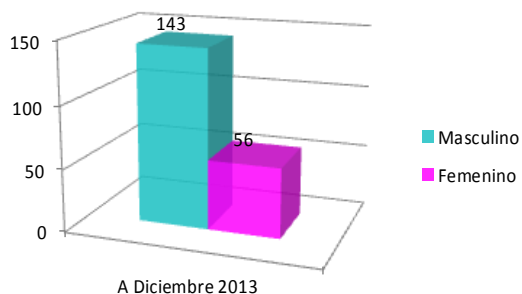
ESCUELA NACIONAL DE CIENCIAS FORESTALES (ESNACIFOR)
PERSONAL Y SUELDOS PAGADOS
A Diciembre 2013

(Salarios en millones de Lempiras)

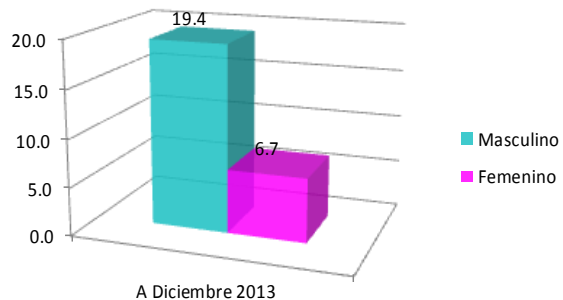
Concepto	Género Masculino		Género Femenino		Total		% Masculino		% Femenino	
	Plazas	Sueldos	Plazas	Sueldos	Plazas	Sueldos	Plazas	Sueldos	Plazas	Sueldos
Permanente	81	13.9	44	5.7	125	19.6	65%	71%	35%	29%
Contrato	62	5.5	12	1.0	74	6.5	84%	85%	16%	15%
Proyectos	0	0.0	0	0.0	0	0.0	-	-	-	-
Total	143	19.4	56	6.7	199	26.1	72%	74%	28%	26%

Fuente: ESNACIFOR

Número de Empleados según Género



Salarios Pagados según Género
(Cifras en millones de Lempiras)



Dirección General de Instituciones Descentralizadas (DGID)
 Informe de Recursos Humanos del Sector Público Descentralizado a Diciembre 2013

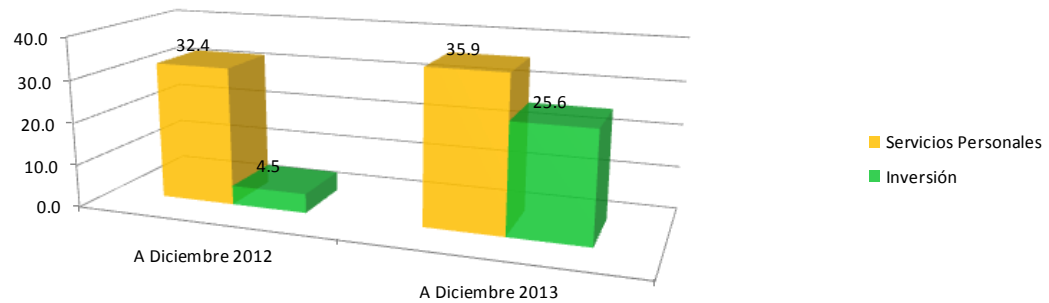
ESCUELA NACIONAL DE CIENCIAS FORESTALES (ESNACIFOR)
EJECUCIÓN PRESUPUESTARIA ACUMULADA
DICIEMBRE 2012 - DICIEMBRE 2013

(Cifras en millones de Lempiras)

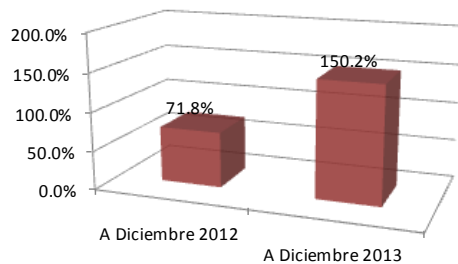
Periodo	Ingreso Total	Ingreso Corriente	Gasto total	Gasto Corriente	Servicios Personales	Inversión	Relación de los Servicios Personales vs	
							Ingresos Totales	Gasto Corriente
A dic./ 2012	61.0	54.0	49.7	45.1	32.4	4.5	53.1%	71.8%
A dic./ 2013	59.8	52.1	49.6	23.9	35.9	25.6	60.0%	150.2%

Fuente: ESNACIFOR

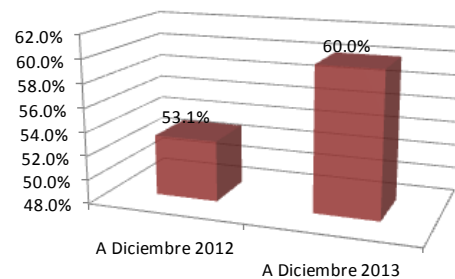
Gastos por Servicios Personales en relación a la Inversión de la Institución
 (Cifras en millones de Lempiras)



Servicios Personales como porcentaje del Gasto Corriente



Servicios Personales como porcentaje de los Ingresos Totales



Dirección General de Instituciones Descentralizadas (DGID)

Informe de Recursos Humanos del Sector Público Descentralizado a Diciembre 2013

INSTITUTO HONDUREÑO DE ANTROPOLOGÍA E HISTORIA (IAH)

INSTITUTO HONDUREÑO DE ANTROPOLOGÍA E HISTORIA (IAH)

PERSONAL Y SUELDOS PAGADOS

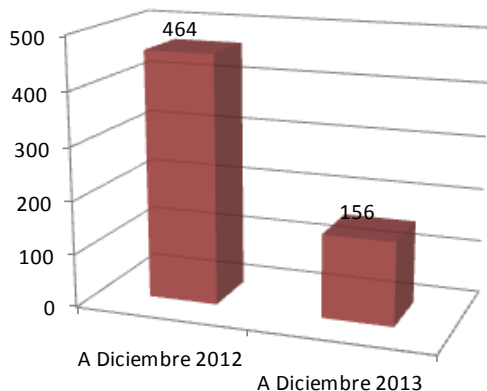
DICIEMBRE 2012 - DICIEMBRE 2013

(Salarios en millones de Lempiras)

Concepto	A Diciembre 2012		A Diciembre 2013		Variación Plazas		Variación Sueldos	
	Plazas	Sueldos	Plazas	Sueldos	Absoluta	Relativa	Absoluta	Relativa
Permanente	146	22.3	146	24.1	0	0%	1.8	8%
Contrato	318	4.5	8	3.1	-310	-97%	-1.4	-31%
Proyectos	0	0.0	2	0.0	2	-	0.0	-
Total	464	26.8	156	27.2	-308	-66%	0.4	2%

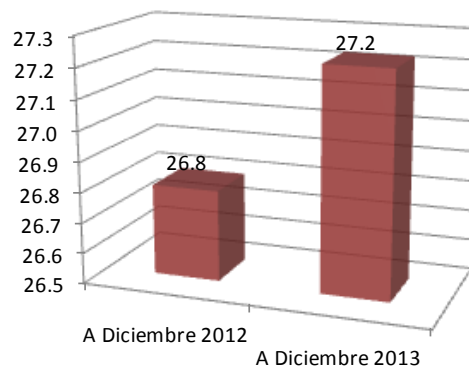
Fuente: IAH

Número Total de Empleados

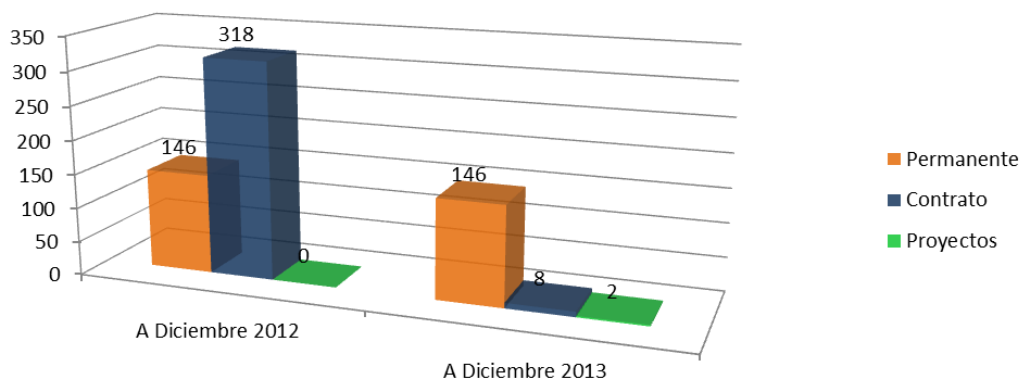


Total Salarios Pagados

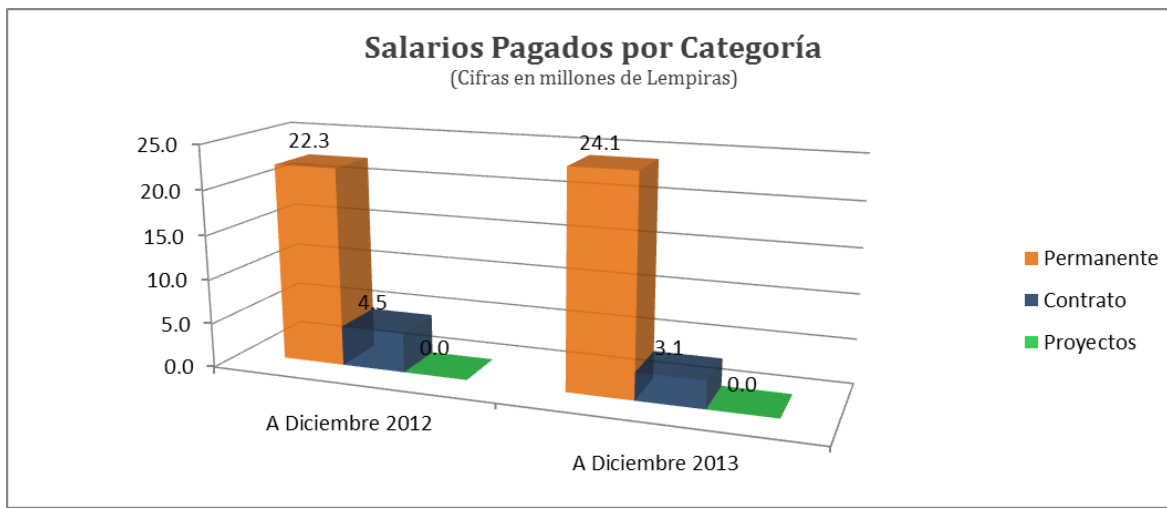
(Cifras en millones de Lempiras)



Número de Empleados por Categoría



Dirección General de Instituciones Descentralizadas (DGID)
Informe de Recursos Humanos del Sector Público Descentralizado a Diciembre 2013

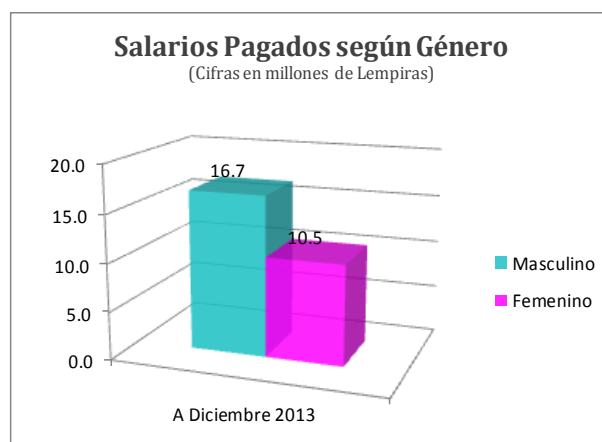
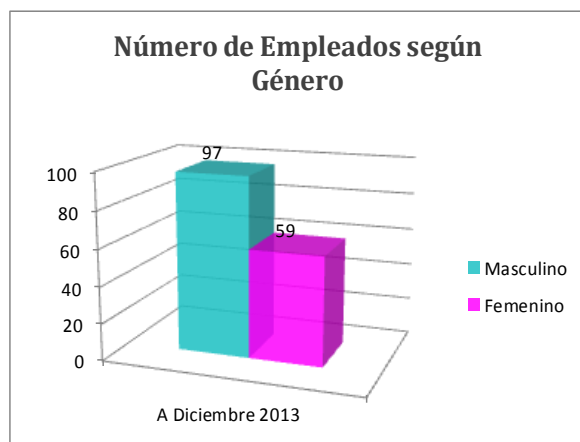


INSTITUTO HONDUREÑO DE ANTROPOLOGÍA E HISTORIA (IAH)
PERSONAL Y SUELDOS PAGADOS
A Diciembre 2013

(Salarios en millones de Lempiras)

Concepto	Género Masculino		Género Femenino		Total		% Masculino		% Femenino	
	Plazas	Sueldos	Plazas	Sueldos	Plazas	Sueldos	Plazas	Sueldos	Plazas	Sueldos
Permanente	94	14.8	52	9.3	146	24.1	64%	61%	36%	39%
Contrato	1	1.9	7	1.2	8	3.1	13%	61%	88%	39%
Proyectos	2	0.0	0	0.0	2	0.0	-	-	-	-
Total	97	16.7	59	10.5	156	27.2	62%	61%	38%	39%

Fuente: IAH



Dirección General de Instituciones Descentralizadas (DGID)
 Informe de Recursos Humanos del Sector Público Descentralizado a Diciembre 2013

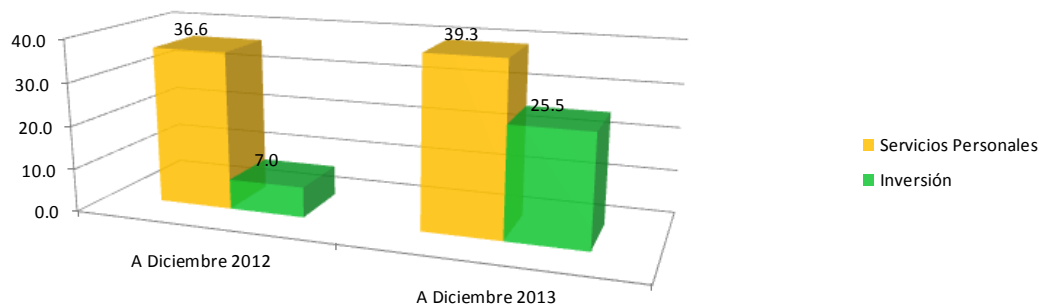
INSTITUTO HONDUREÑO DE ANTROPOLOGÍA E HISTORIA (IHAH)
EJECUCIÓN PRESUPUESTARIA ACUMULADA
DICIEMBRE 2012 - DICIEMBRE 2013

(Cifras en millones de Lempiras)

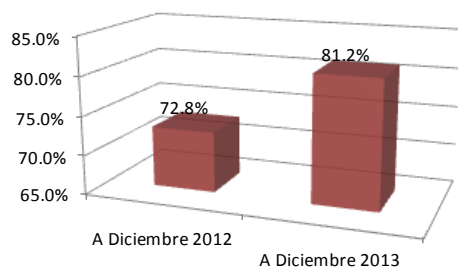
Periodo	Ingreso Total	Ingreso Corriente	Gasto total	Gasto Corriente	Servicios Personales	Inversión	Relación de los Servicios Personales vs	
							Ingresos Totales	Gasto Corriente
A dic./ 2012	46.0	45.0	75.7	50.3	36.6	7.0	79.6%	72.8%
A dic./ 2013	75.7	50.0	55.4	48.4	39.3	25.5	51.9%	81.2%

Fuente: IHAH

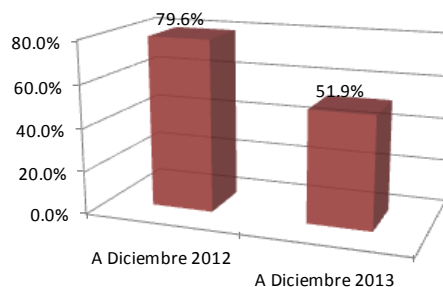
Gastos por Servicios Personales en relación a la Inversión de la Institución
 (Cifras en millones de Lempiras)



Servicios Personales como pocentaje del Gasto Corriente



Servicios Personales como pocentaje de los Ingresos Totales



Dirección General de Instituciones Descentralizadas (DGID)
 Informe de Recursos Humanos del Sector Público Descentralizado a Diciembre 2013

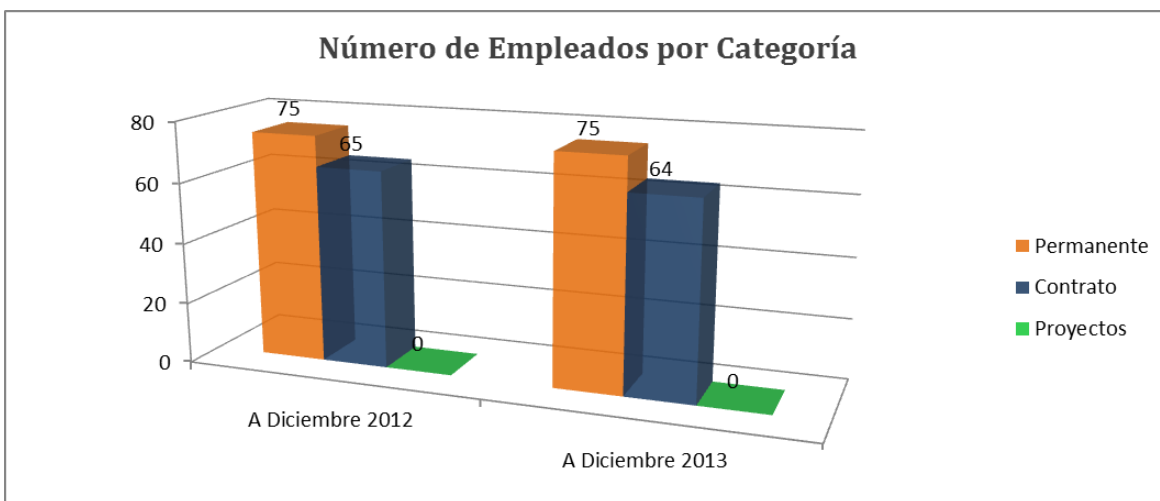
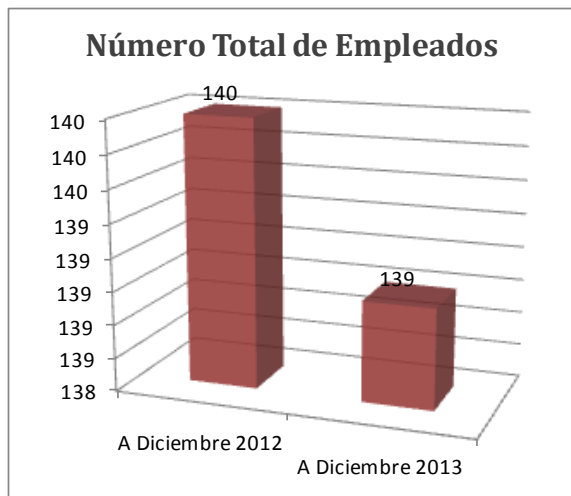
INSTITUTO NACIONAL DE ESTADÍSTICAS (INE)

INSTITUTO NACIONAL DE ESTADÍSTICAS (INE) PERSONAL Y SUELDOS PAGADOS DICIEMBRE 2012 - DICIEMBRE 2013

(Salarios en millones de Lempiras)

Concepto	A Diciembre 2012		A Diciembre 2013		Variación Plazas		Variación Sueldos	
	Plazas	Sueldos	Plazas	Sueldos	Absoluta	Relativa	Absoluta	Relativa
Permanente	75	18.3	75	19.2	0	0%	0.9	5%
Contrato	65	13.7	64	10.7	-1	-2%	-3.0	-22%
Proyectos	0	0.0	0	0.0	0	-	0.0	-
Total	140	32.0	139	29.9	-1	-1%	-2.1	-7%

Fuente: INE

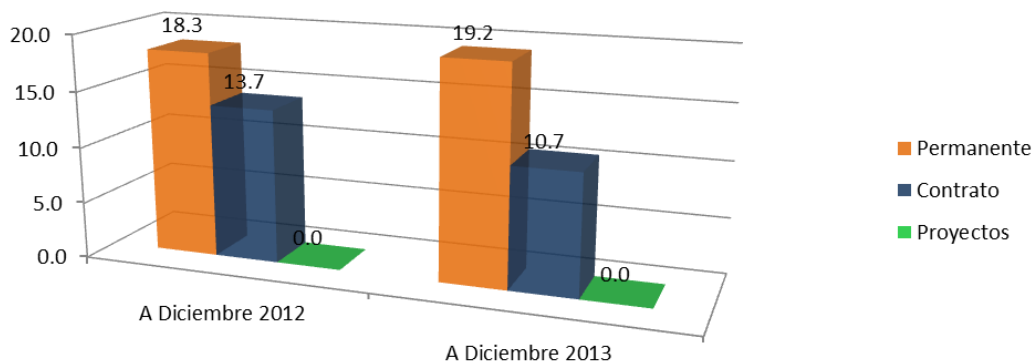


Dirección General de Instituciones Descentralizadas (DGID)

Informe de Recursos Humanos del Sector Público Descentralizado a Diciembre 2013

Salarios Pagados por Categoría

(Cifras en millones de Lempiras)



INSTITUTO NACIONAL DE ESTADÍSTICAS (INE)

PERSONAL Y SUELDOS PAGADOS

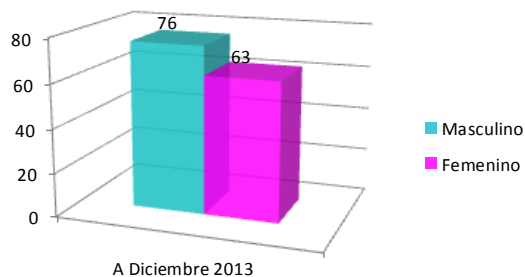
A Diciembre 2013

(Salarios en millones de Lempiras)

Concepto	Género Masculino		Género Femenino		Total		% Masculino		% Femenino	
	Plazas	Sueldos	Plazas	Sueldos	Plazas	Sueldos	Plazas	Sueldos	Plazas	Sueldos
Permanente	41	11.0	34	8.2	75	19.2	55%	57%	45%	43%
Contrato	35	6.6	29	4.1	64	10.7	55%	62%	45%	38%
Proyectos	0	0.0	0	0.0	0	0.0	-	-	-	-
Total	76	17.6	63	12.3	139	29.9	55%	59%	45%	41%

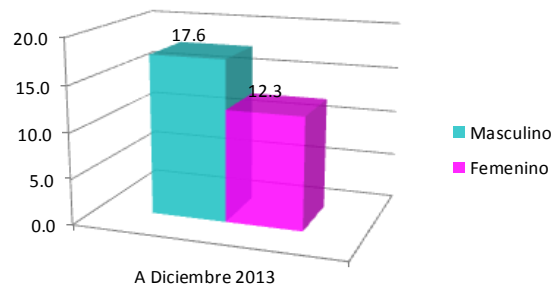
Fuente: INE

Número de Empleados según Género



Salarios Pagados según Género

(Cifras en millones de Lempiras)



Dirección General de Instituciones Descentralizadas (DGID)
 Informe de Recursos Humanos del Sector Público Descentralizado a Diciembre 2013

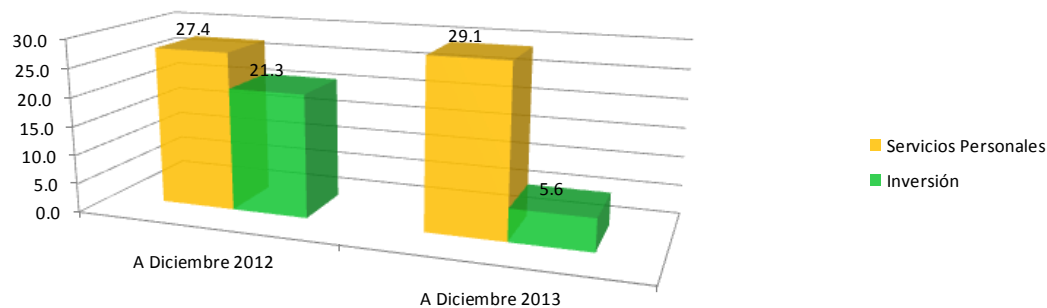
INSTITUTO NACIONAL DE ESTADÍSTICAS (INE)
EJECUCIÓN PRESUPUESTARIA ACUMULADA
DICIEMBRE 2012 - DICIEMBRE 2013

(Cifras en millones de Lempiras)

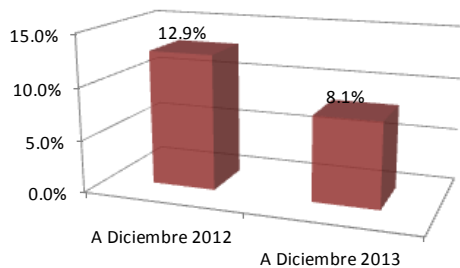
Periodo	Ingreso Total	Ingreso Corriente	Gasto total	Gasto Corriente	Servicios Personales	Inversión	Relación de los Servicios Personales vs	
							Ingresos Totales	Gasto Corriente
A dic./ 2012	233.8	87.0	233.8	212.5	27.4	21.3	11.7%	12.9%
A dic./ 2013	363.8	94.8	363.8	359.2	29.1	5.6	8.0%	8.1%

Fuente: INE

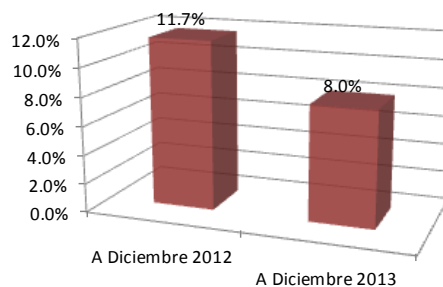
Gastos por Servicios Personales en relación a la Inversión de la Institución
 (Cifras en millones de Lempiras)



Servicios Personales como porcentaje del Gasto Corriente



Servicios Personales como porcentaje de los Ingresos Totales



Dirección General de Instituciones Descentralizadas (DGID)

Informe de Recursos Humanos del Sector Público Descentralizado a Diciembre 2013

BANCO HONDUREÑO PARA LA PRODUCCIÓN Y LA VIVIENDA (BANHPROVI)

BANCO HONDUREÑO PARA LA PRODUCCIÓN Y LA VIVIENDA (BANHPROVI)

PERSONAL Y SUELDOS PAGADOS

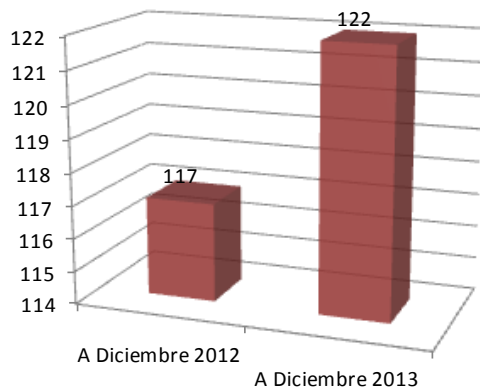
DICIEMBRE 2012 - DICIEMBRE 2013

(Salarios en millones de Lempiras)

Concepto	A Diciembre 2012		A Diciembre 2013		Variación Plazas		Variación Sueldos	
	Plazas	Sueldos	Plazas	Sueldos	Absoluta	Relativa	Absoluta	Relativa
Permanente	114	52.9	121	52.3	7	6%	-0.6	-1%
Contrato	2	0.3	0	0.0	-2	-100%	-0.3	-100%
Proyectos	1	0.0	1	0.0	0	0%	0.0	3%
Total	117	53.3	122	52.3	5	4%	-0.9	-2%

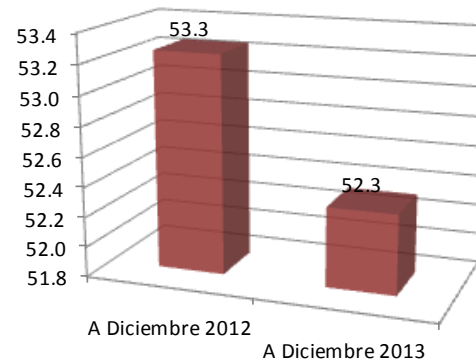
Fuente: BANHPROVI

Número Total de Empleados

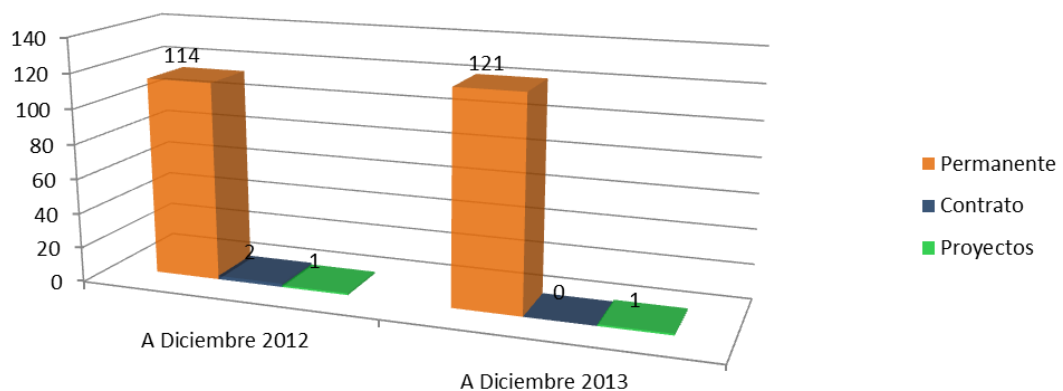


Total Salarios Pagados

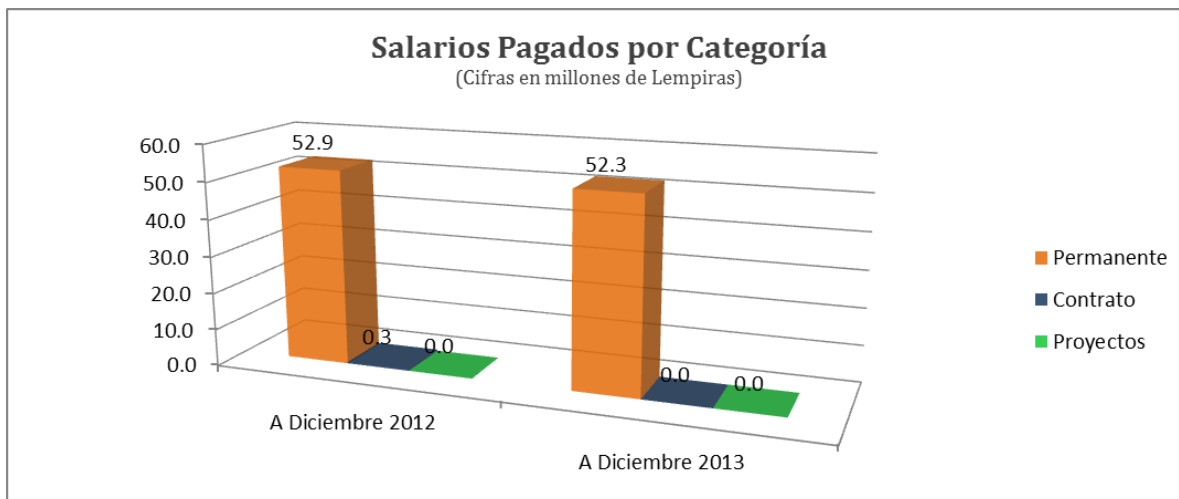
(Cifras en millones de Lempiras)



Número de Empleados por Categoría



Dirección General de Instituciones Descentralizadas (DGID)
Informe de Recursos Humanos del Sector Público Descentralizado a Diciembre 2013

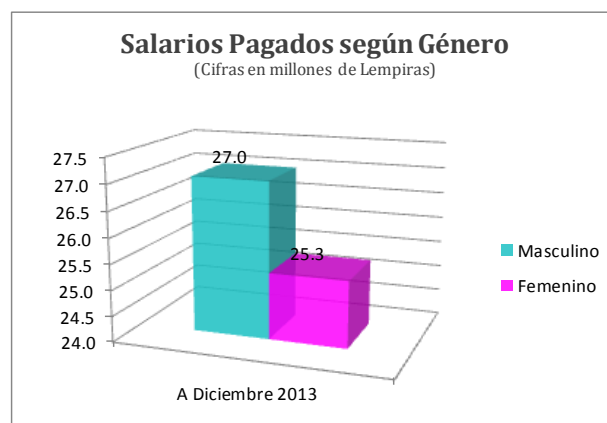
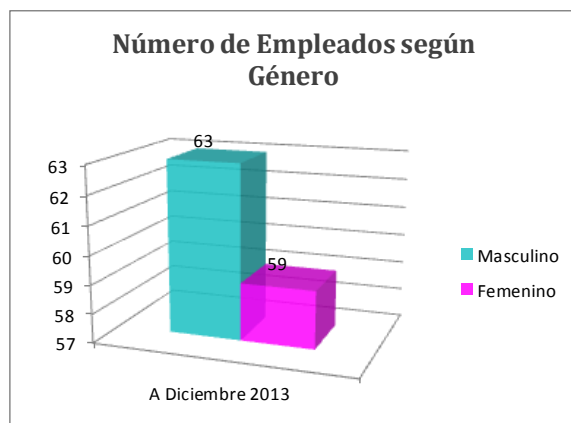


BANCO HONDUREÑO PARA LA PRODUCCIÓN Y LA VIVIENDA (BANHPROVI)
PERSONAL Y SUELDOS PAGADOS
A Diciembre 2013

(Salarios en millones de Lempiras)

Concepto	Género Masculino		Género Femenino		Total		% Masculino		% Femenino	
	Plazas	Sueldos	Plazas	Sueldos	Plazas	Sueldos	Plazas	Sueldos	Plazas	Sueldos
Permanente	62	27.0	59	25.3	121	52.3	51%	52%	49%	48%
Contrato	0	0.0	0	0.0	0	0.0	-	-	-	-
Proyectos	1	0.0	0	0.0	1	0.0	100%	100%	0%	0%
Total	63	27.0	59	25.3	122	52.3	52%	52%	48%	48%

Fuente: BANHPROVI



Dirección General de Instituciones Descentralizadas (DGID)

Informe de Recursos Humanos del Sector Público Descentralizado a Diciembre 2013

BANCO HONDUREÑO PARA LA PRODUCCIÓN Y LA VIVIENDA (BANHPROVI)

EJECUCIÓN PRESUPUESTARIA ACUMULADA

DICIEMBRE 2012 - DICIEMBRE 2013

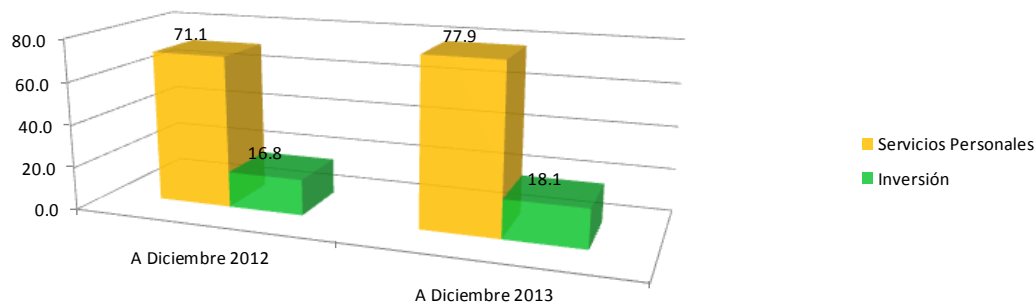
(Cifras en millones de Lempiras)

Periodo	Ingreso Total	Ingreso Corriente	Gasto total	Gasto Corriente	Servicios Personales	Inversión	Relación de los Servicios Personales vs	
							Ingresos Totales	Gasto Corriente
A dic./ 2012	3,380.8	674.3	3,380.8	114.9	71.1	16.8	2.1%	61.9%
A dic./ 2013	3,366.0	849.4	3,366.0	479.4	77.9	18.1	2.3%	16.2%

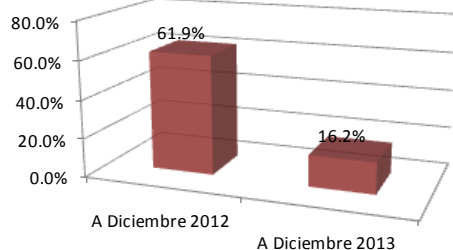
Fuente: BANHPROVI

Gastos por Servicios Personales en relación a la Inversión de la Institución

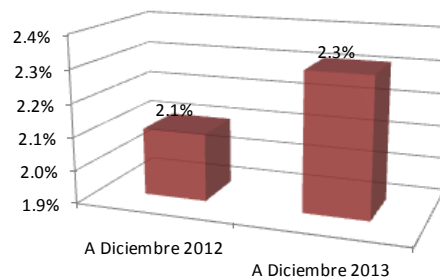
(Cifras en millones de Lempiras)



Servicios Personales como porcentaje del Gasto Corriente



Servicios Personales como porcentaje de los Ingresos Totales



Dirección General de Instituciones Descentralizadas (DGID)
 Informe de Recursos Humanos del Sector Público Descentralizado a Diciembre 2013

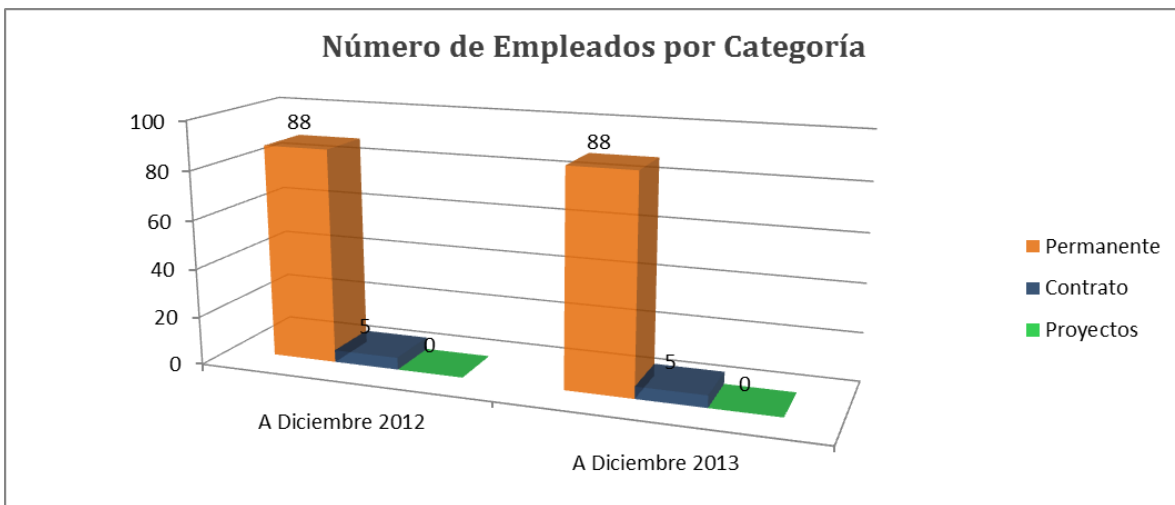
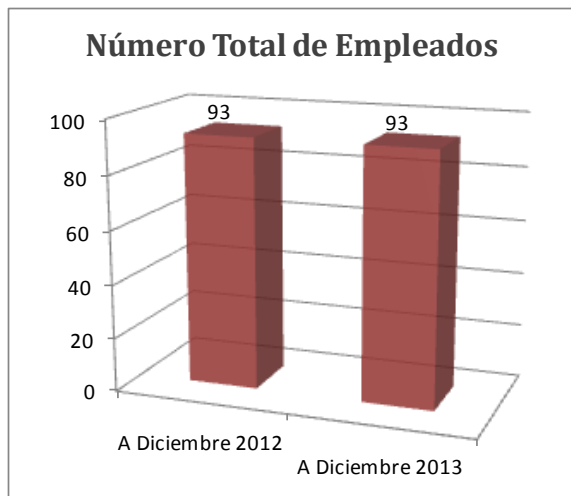
INSTITUTO HONDUREÑO DE TURISMO (IHT)

INSTITUTO HONDUREÑO DE TURISMO (IHT) PERSONAL Y SUELDOS PAGADOS DICIEMBRE 2012 - DICIEMBRE 2013

(Salarios en millones de Lempiras)

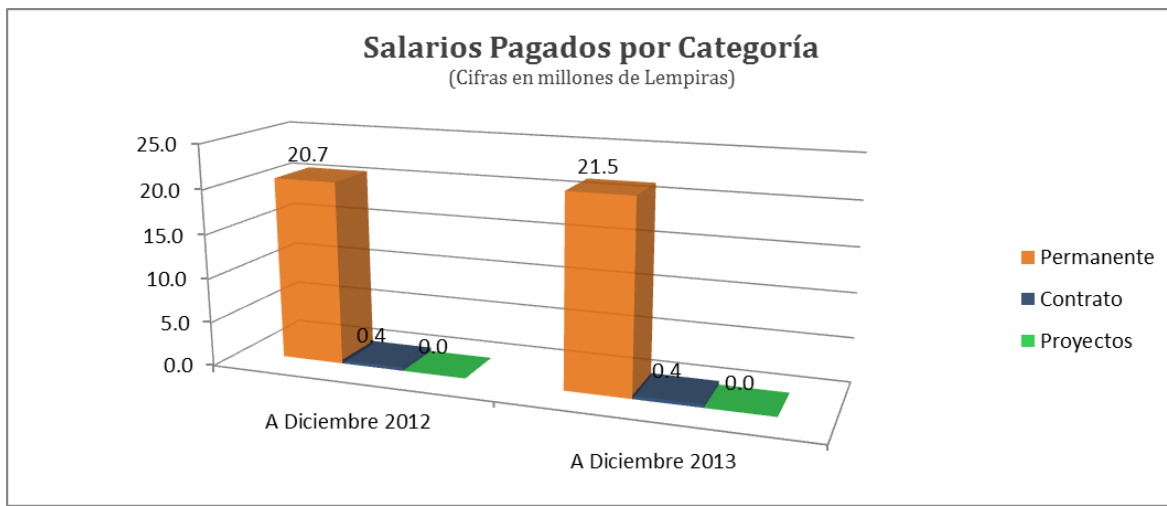
Concepto	A Diciembre 2012		A Diciembre 2013		Variación Plazas		Variación Sueldos	
	Plazas	Sueldos	Plazas	Sueldos	Absoluta	Relativa	Absoluta	Relativa
Permanente	88	20.7	88	21.5	0	0%	0.8	4%
Contrato	5	0.4	5	0.4	0	0%	0.0	0%
Proyectos	0	0.0	0	0.0	0	-	0.0	-
Total	93	21.1	93	21.9	0	0%	0.8	4%

Fuente: IHT



Dirección General de Instituciones Descentralizadas (DGID)

Informe de Recursos Humanos del Sector Público Descentralizado a Diciembre 2013

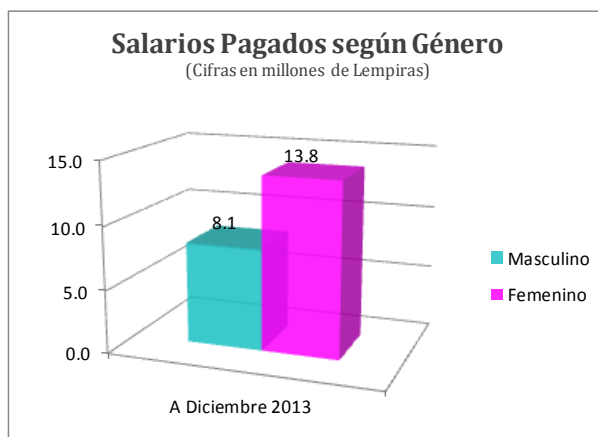
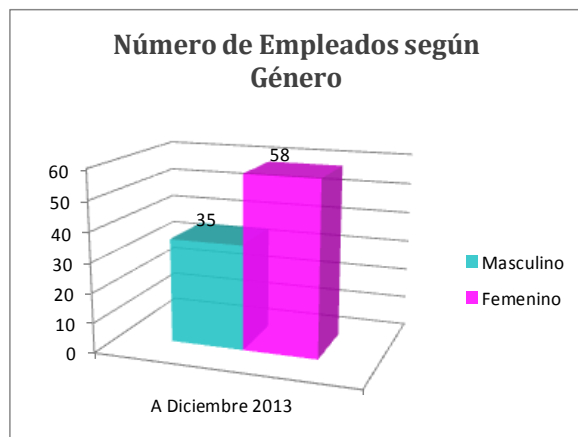


INSTITUTO HONDUREÑO DE TURISMO (IHT)
PERSONAL Y SUELDOS PAGADOS
A Diciembre 2013

(Salarios en millones de Lempiras)

Concepto	Género Masculino		Género Femenino		Total		% Masculino		% Femenino	
	Plazas	Sueldos	Plazas	Sueldos	Plazas	Sueldos	Plazas	Sueldos	Plazas	Sueldos
Permanente	35	8.1	53	13.4	88	21.5	40%	38%	60%	62%
Contrato	0	0.0	5	0.4	5	0.4	0%	0%	100%	100%
Proyectos	0	0.0	0	0.0	0	0.0	-	-	-	-
Total	35	8.1	58	13.8	93	21.9	38%	37%	62%	63%

Fuente: IHT



Dirección General de Instituciones Descentralizadas (DGID)
 Informe de Recursos Humanos del Sector Público Descentralizado a Diciembre 2013

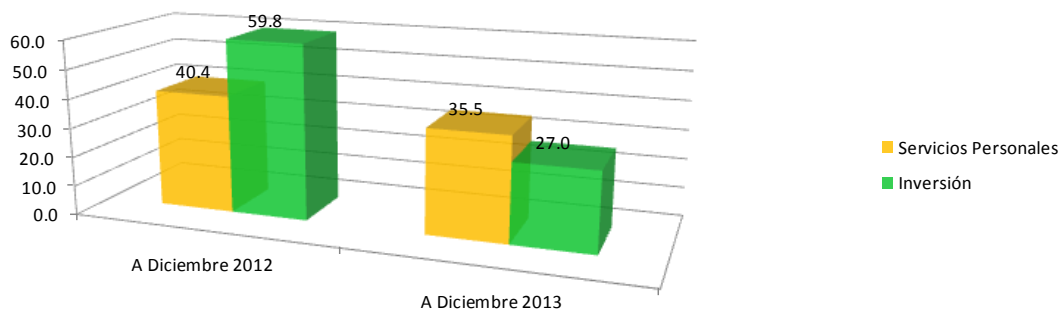
INSTITUTO HONDUREÑO DE TURISMO (IHT)
EJECUCIÓN PRESUPUESTARIA ACUMULADA
DICIEMBRE 2012 - DICIEMBRE 2013

(Cifras en millones de Lempiras)

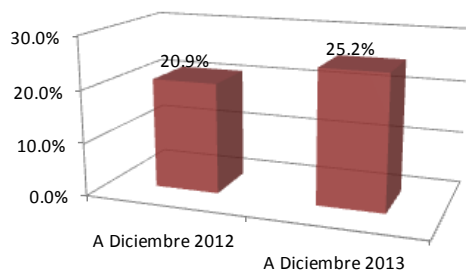
Periodo	Ingreso Total	Ingreso Corriente	Gasto total	Gasto Corriente	Servicios Personales	Inversión	Relación de los Servicios Personales vs	
							Ingresos Totales	Gasto Corriente
A dic./ 2012	256.3	176.8	253.0	193.2	40.4	59.8	15.8%	20.9%
A dic./ 2013	186.5	164.5	167.6	140.6	35.5	27.0	19.0%	25.2%

Fuente: IHT

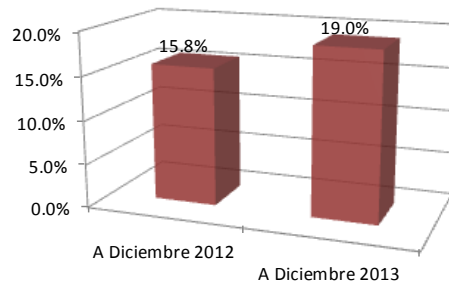
Gastos por Servicios Personales en relación a la Inversión de la Institución
 (Cifras en millones de Lempiras)



Servicios Personales como porcentaje del Gasto Corriente



Servicios Personales como porcentaje de los Ingresos Totales



Dirección General de Instituciones Descentralizadas (DGID)
 Informe de Recursos Humanos del Sector Público Descentralizado a Diciembre 2013

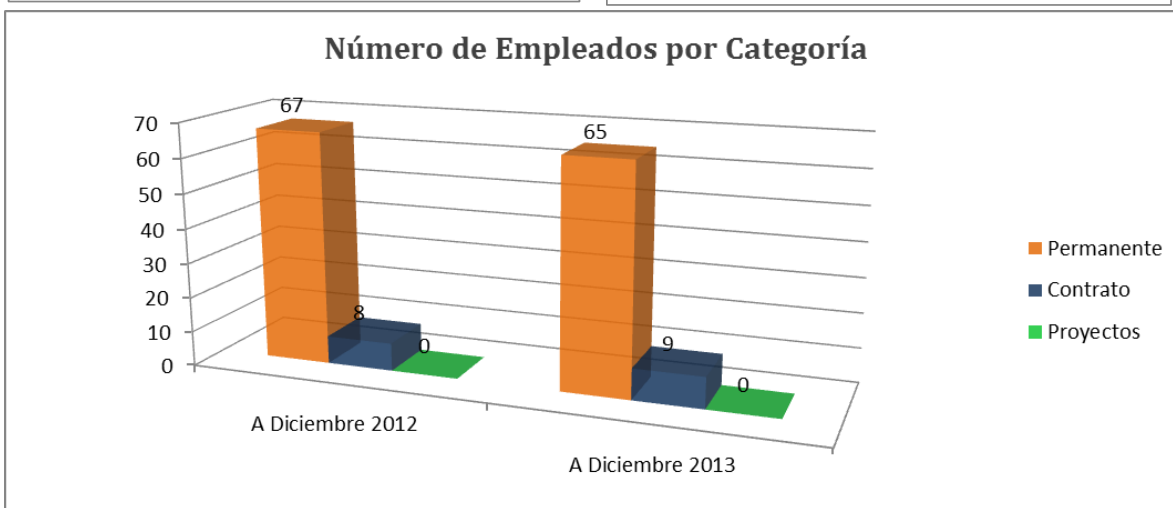
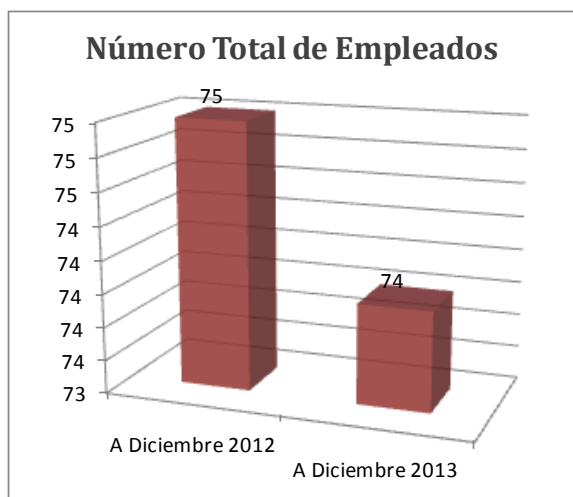
INSTITUTO HONDUREÑO DE MERCADEO AGRÍCOLA (IHMA)

INSTITUTO HONDUREÑO DE MERCADEO AGRÍCOLA (IHMA) PERSONAL Y SUELDOS PAGADOS DICIEMBRE 2012 - DICIEMBRE 2013

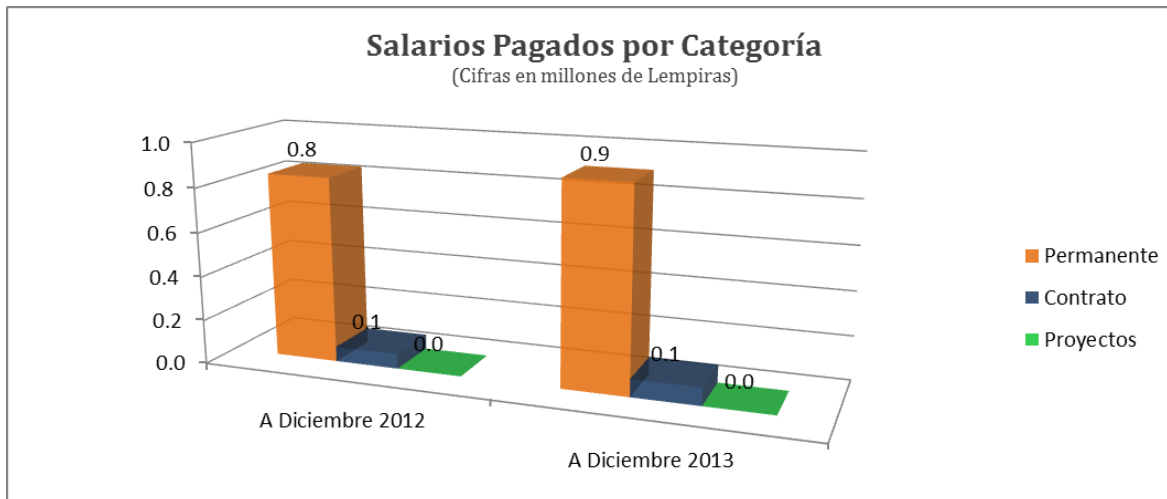
(Salarios en millones de Lempiras)

Concepto	A Diciembre 2012		A Diciembre 2013		Variación Plazas		Variación Sueldos	
	Plazas	Sueldos	Plazas	Sueldos	Absoluta	Relativa	Absoluta	Relativa
Permanente	67	10.1	65	10.4	-2	-3%	0.3	3%
Contrato	8	0.2	9	0.9	1	13%	0.7	365%
Proyectos	0	0.0	0	0.0	0	-	0.0	-
Total	75	10.3	74	11.3	-1	-1%	1.0	10%

Fuente: IHMA



Dirección General de Instituciones Descentralizadas (DGID)
Informe de Recursos Humanos del Sector Público Descentralizado a Diciembre 2013

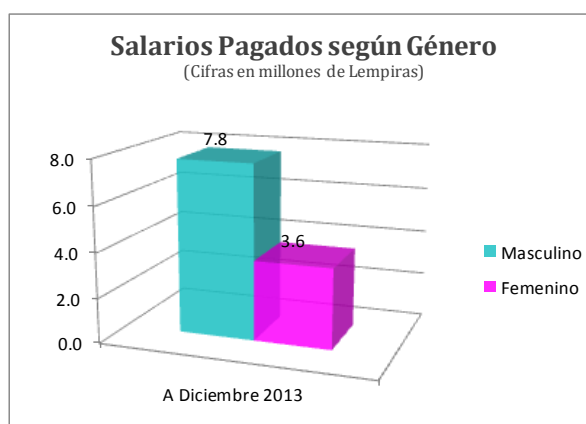
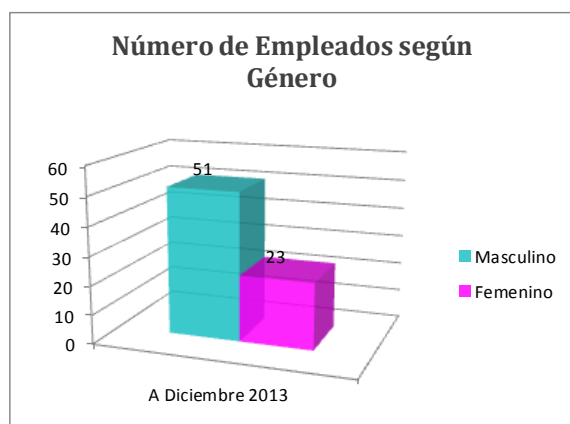


INSTITUTO HONDUREÑO DE MERCADEO AGRÍCOLA (IHMA)
PERSONAL Y SUELDOS PAGADOS
A Diciembre 2013

(Salarios en millones de Lempiras)

Concepto	Género Masculino		Género Femenino		Total		% Masculino		% Femenino	
	Plazas	Sueldos	Plazas	Sueldos	Plazas	Sueldos	Plazas	Sueldos	Plazas	Sueldos
Permanente	44	7.2	21	3.2	65	10.4	68%	69%	32%	31%
Contrato	7	0.6	2	0.4	9	0.9	78%	59%	22%	41%
Proyectos	0	0.0	0	0.0	0	0.0	-	-	-	-
Total	51	7.8	23	3.6	74	11.3	69%	68%	31%	32%

Fuente: IHMA



Dirección General de Instituciones Descentralizadas (DGID)
 Informe de Recursos Humanos del Sector Público Descentralizado a Diciembre 2013

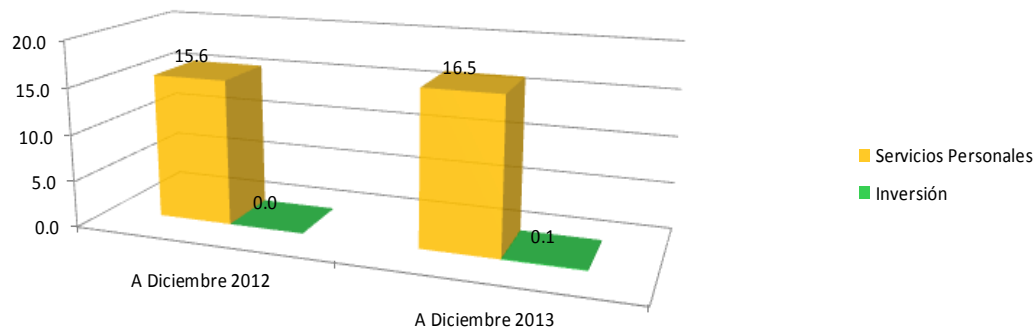
INSTITUTO HONDUREÑO DE MERCADEO AGRÍCOLA (IHMA)
EJECUCIÓN PRESUPUESTARIA ACUMULADA
DICIEMBRE 2012 - DICIEMBRE 2013

(Cifras en millones de Lempiras)

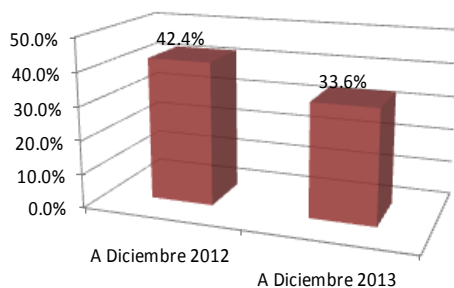
Periodo	Ingreso Total	Ingreso Corriente	Gasto total	Gasto Corriente	Servicios Personales	Inversión	Relación de los Servicios Personales vs	
							Ingresos Totales	Gasto Corriente
A dic./ 2012	35.6	0.0	36.8	36.8	15.6	0.0	43.8%	42.4%
A dic./ 2013	32.8	0.0	49.1	49.1	16.5	0.1	50.3%	33.6%

Fuente: IHMA

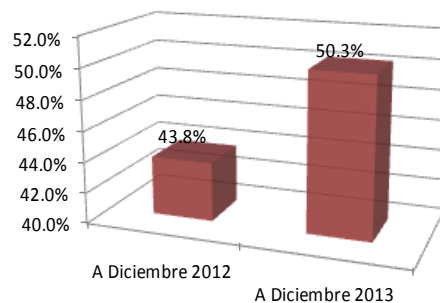
Gastos por Servicios Personales en relación a la Inversión de la Institución
 (Cifras en millones de Lempiras)



Servicios Personales como porcentaje del Gasto Corriente



Servicios Personales como porcentaje de los Ingresos Totales



Dirección General de Instituciones Descentralizadas (DGID)

Informe de Recursos Humanos del Sector Público Descentralizado a Diciembre 2013

INSTITUTO NACIONAL DE LA MUJER (INAM)

INSTITUTO NACIONAL DE LA MUJER (INAM)

PERSONAL Y SUELDOS PAGADOS

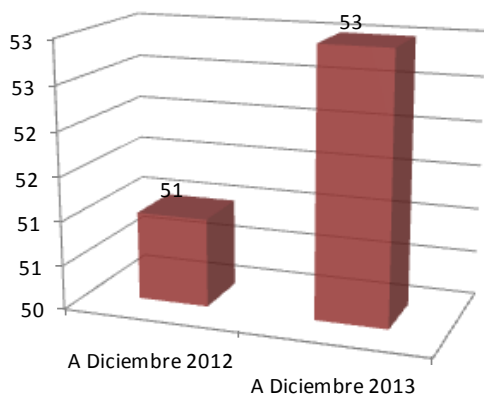
DICIEMBRE 2012 - DICIEMBRE 2013

(Salarios en millones de Lempiras)

Concepto	A Diciembre 2012		A Diciembre 2013		Variación Plazas		Variación Sueldos	
	Plazas	Sueldos	Plazas	Sueldos	Absoluta	Relativa	Absoluta	Relativa
Permanente	49	9.8	51	10.6	2	4%	0.8	8%
Contrato	2	0.3	2	0.3	0	0%	0.0	0%
Proyectos	0	0.0	0	0.0	0	-	0.0	-
Total	51	10.1	53	10.9	2	4%	0.8	8%

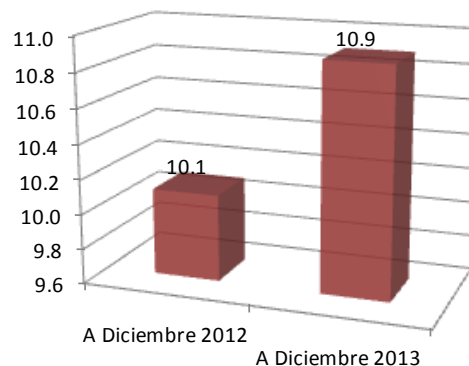
Fuente: INAM

Número Total de Empleados

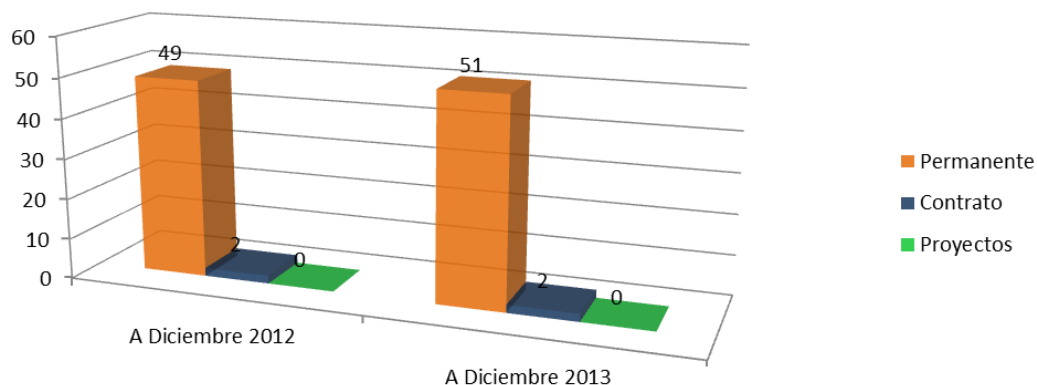


Total Salarios Pagados

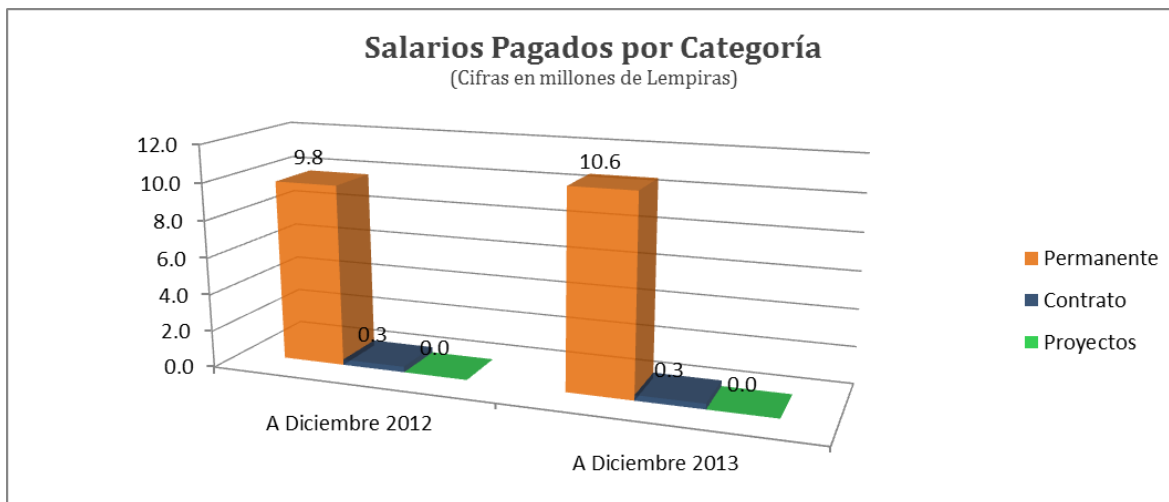
(Cifras en millones de Lempiras)



Número de Empleados por Categoría



Dirección General de Instituciones Descentralizadas (DGID)
Informe de Recursos Humanos del Sector Público Descentralizado a Diciembre 2013

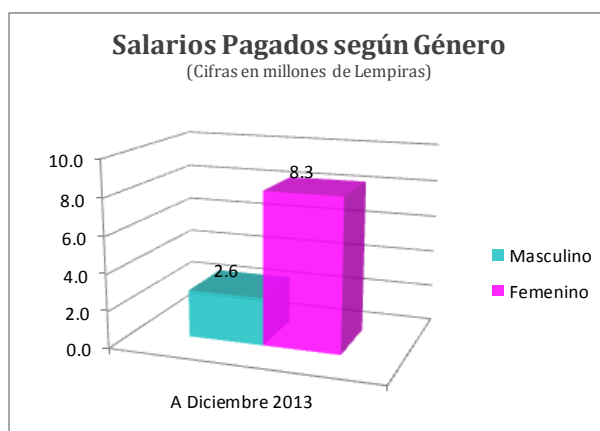
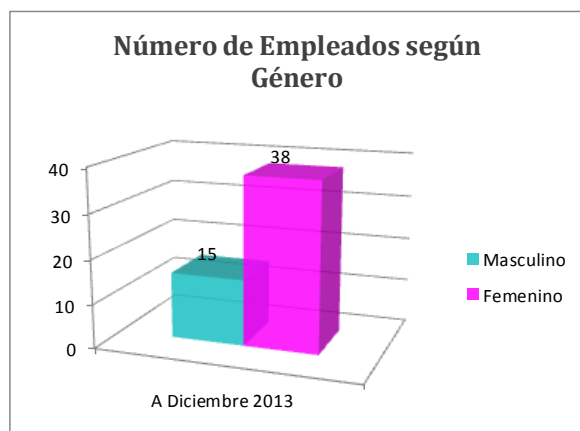


INSTITUTO NACIONAL DE LA MUJER (INAM)
PERSONAL Y SUELDOS PAGADOS
A Diciembre 2013

(Salarios en millones de Lempiras)

Concepto	Género Masculino		Género Femenino		Total		% Masculino		% Femenino	
	Plazas	Sueldos	Plazas	Sueldos	Plazas	Sueldos	Plazas	Sueldos	Plazas	Sueldos
Permanente	15	2.6	36	8.0	51	10.6	29%	25%	71%	75%
Contrato	0	0.0	2	0.3	2	0.3	0%	0%	100%	100%
Proyectos	0	0.0	0	0.0	0	0.0	-	-	-	-
Total	15	2.6	38	8.3	53	10.9	28%	24%	72%	76%

Fuente: INAM



Dirección General de Instituciones Descentralizadas (DGID)
 Informe de Recursos Humanos del Sector Público Descentralizado a Diciembre 2013

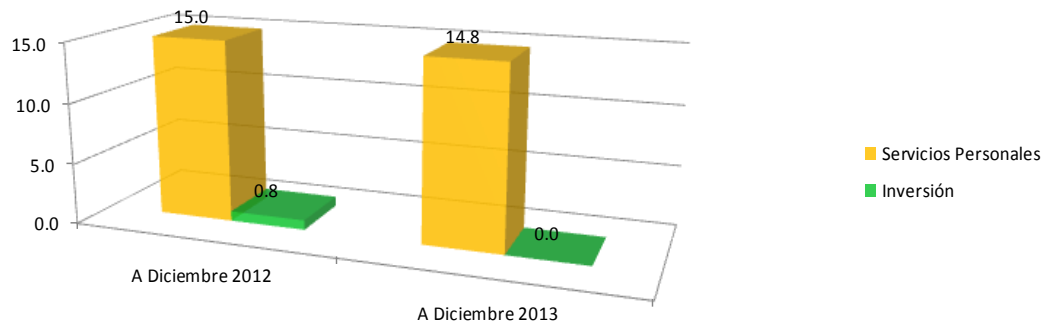
INSTITUTO NACIONAL DE LA MUJER (INAM)
EJECUCIÓN PRESUPUESTARIA ACUMULADA
DICIEMBRE 2012 - DICIEMBRE 2013

(Cifras en millones de Lempiras)

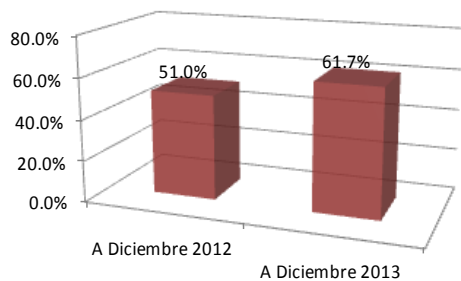
Periodo	Ingreso Total	Ingreso Corriente	Gasto total	Gasto Corriente	Servicios Personales	Inversión	Relación de los Servicios Personales vs	
							Ingresos Totales	Gasto Corriente
A dic./ 2012	30.2	30.2	30.2	29.4	15.0	0.8	49.7%	51.0%
A dic./ 2013	24.0	24.0	24.0	24.0	14.8	0.0	61.7%	61.7%

Fuente: INAM

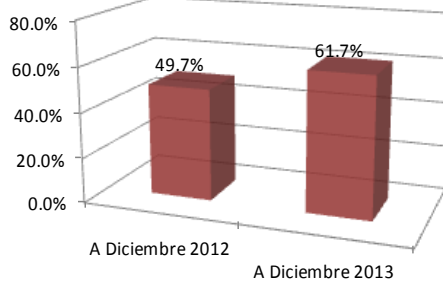
Gastos por Servicios Personales en relación a la Inversión de la Institución
 (Cifras en millones de Lempiras)



Servicios Personales como porcentaje del Gasto Corriente



Servicios Personales como porcentaje de los Ingresos Totales



Dirección General de Instituciones Descentralizadas (DGID)
 Informe de Recursos Humanos del Sector Público Descentralizado a Diciembre 2013

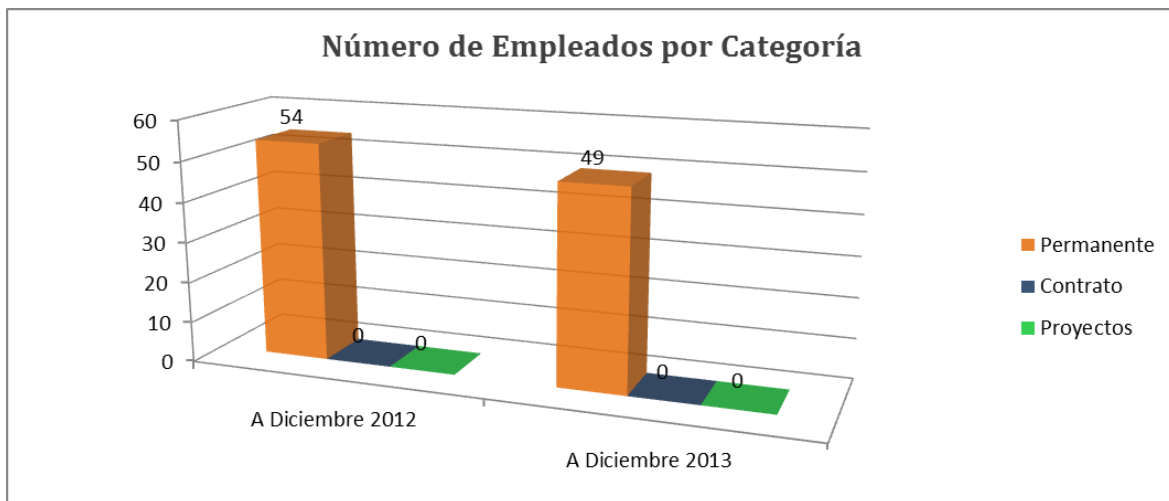
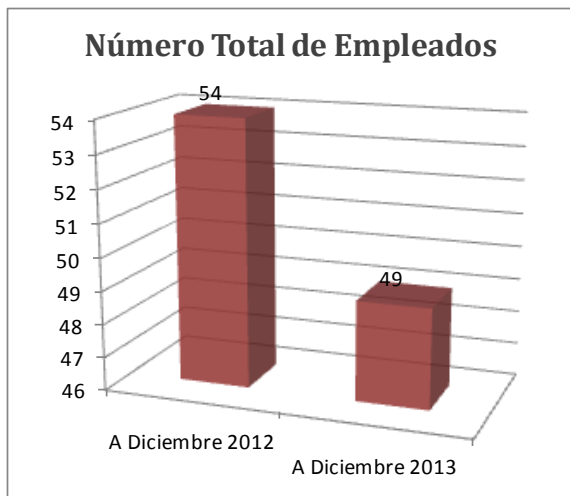
INSTITUTO HONDUREÑO DE COOPERATIVAS (IHDECOOP)

INSTITUTO HONDUREÑO DE COOPERATIVAS (IHDECOOP) PERSONAL Y SUELDOS PAGADOS DICIEMBRE 2012 - DICIEMBRE 2013

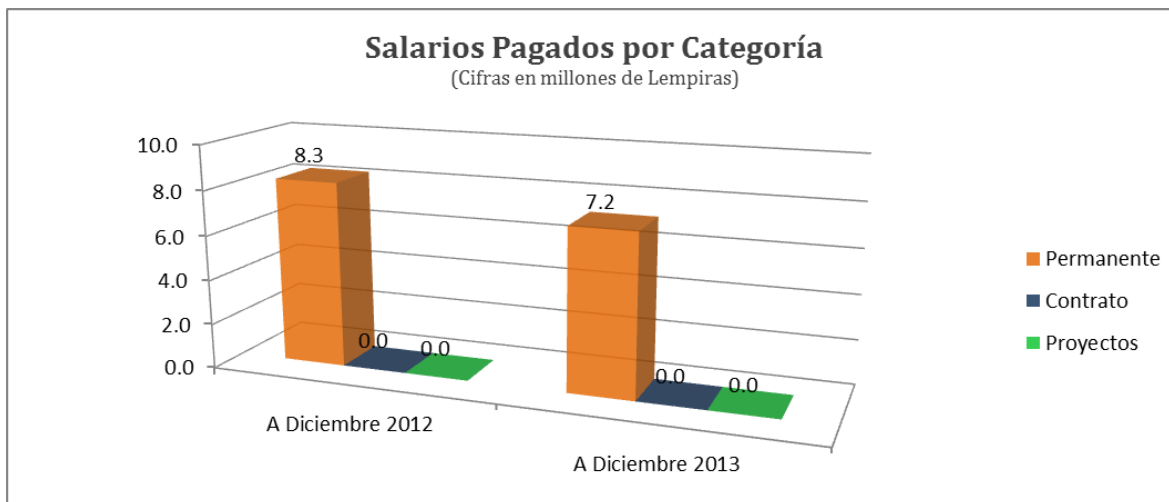
(Salarios en millones de Lempiras)

Concepto	A Diciembre 2012		A Diciembre 2013		Variación Plazas		Variación Sueldos	
	Plazas	Sueldos	Plazas	Sueldos	Absoluta	Relativa	Absoluta	Relativa
Permanente	54	8.3	49	7.2	-5	-9%	-1.1	-13%
Contrato	0	0.0	0	0.0	0	-	0.0	0%
Proyectos	0	0.0	0	0.0	0	-	0.0	-
Total	54	8.3	49	7.2	-5	-9%	-1.1	-13%

Fuente: IHDECOOP



Dirección General de Instituciones Descentralizadas (DGID)
Informe de Recursos Humanos del Sector Público Descentralizado a Diciembre 2013

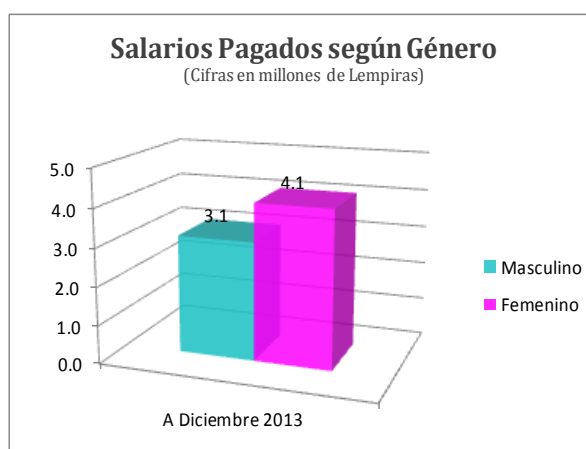
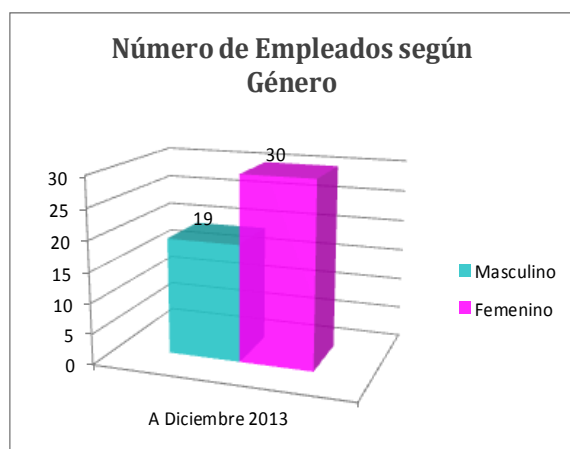


INSTITUTO HONDUREÑO DE COOPERATIVAS (IHDECOOP)
PERSONAL Y SUELDOS PAGADOS
A Diciembre 2013

(Salarios en millones de Lempiras)

Concepto	Género Masculino		Género Femenino		Total		% Masculino		% Femenino	
	Plazas	Sueldos	Plazas	Sueldos	Plazas	Sueldos	Plazas	Sueldos	Plazas	Sueldos
Permanente	19	3.1	30	4.1	49	7.2	39%	43%	61%	57%
Contrato	0	0.0	0	0.0	0	0.0	-	-	-	-
Proyectos	0	0.0	0	0.0	0	0.0	-	-	-	-
Total	19	3.1	30	4.1	49	7.2	39%	43%	61%	57%

Fuente: IHDECOOP



Dirección General de Instituciones Descentralizadas (DGID)

Informe de Recursos Humanos del Sector Público Descentralizado a Diciembre 2013

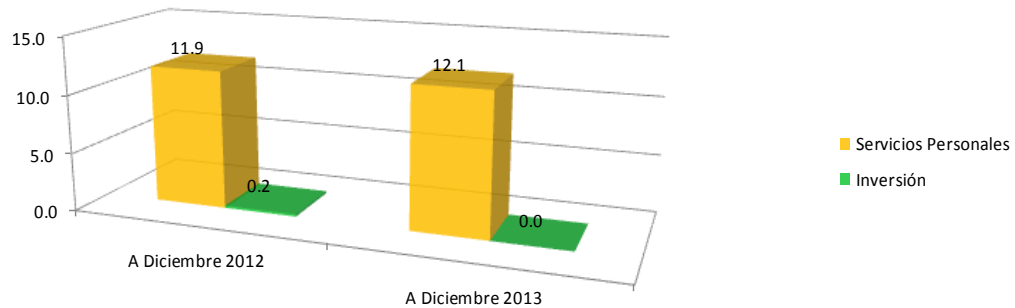
INSTITUTO HONDUREÑO DE COOPERATIVAS (IHDECOOP)
EJECUCIÓN PRESUPUESTARIA ACUMULADA
DICIEMBRE 2012 - DICIEMBRE 2013

(Cifras en millones de Lempiras)

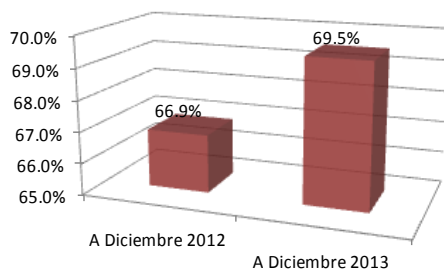
Periodo	Ingreso Total	Ingreso Corriente	Gasto total	Gasto Corriente	Servicios Personales	Inversión	Relación de los Servicios Personales vs	
							Ingresos Totales	Gasto Corriente
A dic./ 2012	17.2	17.2	18.0	17.8	11.9	0.2	69.2%	66.9%
A dic./ 2013	19.1	19.1	17.4	17.4	12.1	0.0	63.4%	69.5%

Fuente: IHDECOOP

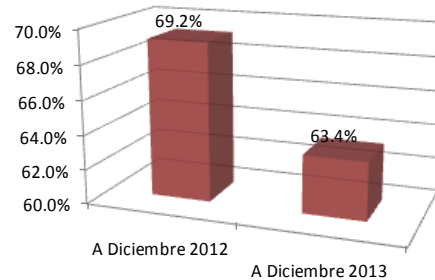
Gastos por Servicios Personales en relación a la Inversión de la Institución
 (Cifras en millones de Lempiras)



Servicios Personales como porcentaje del Gasto Corriente



Servicios Personales como porcentaje de los Ingresos Totales



Dirección General de Instituciones Descentralizadas (DGID)

Informe de Recursos Humanos del Sector Público Descentralizado a Diciembre 2013

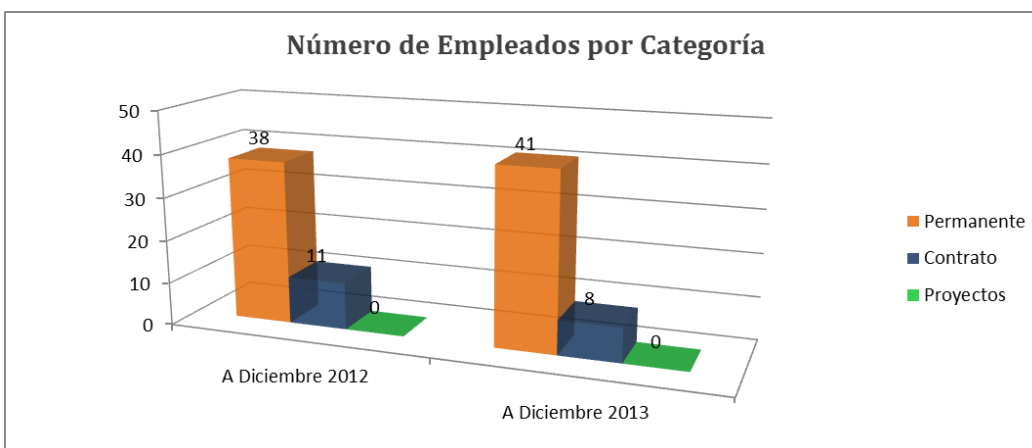
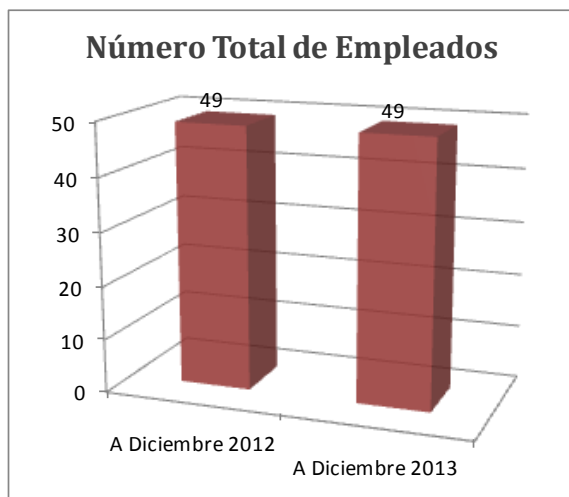
INSTITUTO HONDUREÑO PARA LA PREVENCIÓN DEL ALCOHOLISMO, DROGADICCIÓN Y FARMACODEPENDENCIA (IHADFA)

INSTITUTO HONDUREÑO PARA LA PREVENCIÓN DEL ALCOHOLISMO, DROGADICCIÓN Y FARMACODEPENDENCIA (IHADFA) PERSONAL Y SUELDOS PAGADOS DICIEMBRE 2012 - DICIEMBRE 2013

(Salarios en millones de Lempiras)

Concepto	A Diciembre 2012		A Diciembre 2013		Variación Plazas		Variación Sueldos	
	Plazas	Sueldos	Plazas	Sueldos	Absoluta	Relativa	Absoluta	Relativa
Permanente	38	7.8	41	8.6	3	8%	0.8	10%
Contrato	11	1.0	8	0.8	-3	-27%	-0.2	-20%
Proyectos	0	0.0	0	0.0	0	-	0.0	-
Total	49	8.8	49	9.4	0	0%	0.6	7%

Fuente: IHADFA

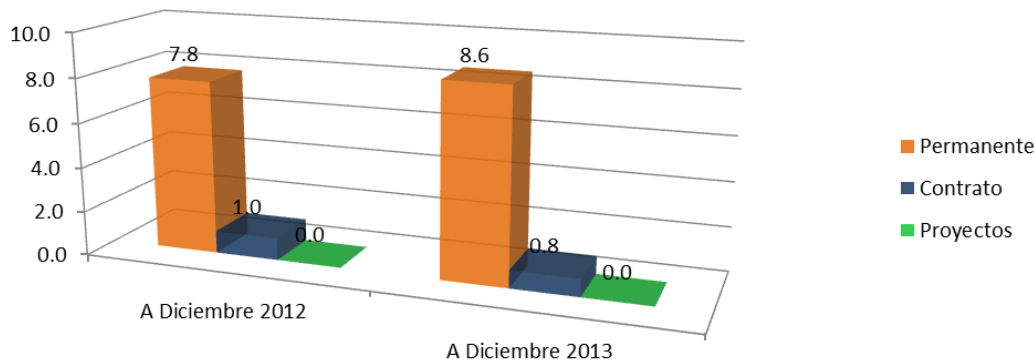


Dirección General de Instituciones Descentralizadas (DGID)

Informe de Recursos Humanos del Sector Público Descentralizado a Diciembre 2013

Salarios Pagados por Categoría

(Cifras en millones de Lempiras)



INSTITUTO HONDUREÑO PARA LA PREVENCIÓN DEL ALCOHOLISMO, DROGADICCIÓN Y FARMACODEPENDENCIA (IHADFA) PERSONAL Y SUELDOS PAGADOS

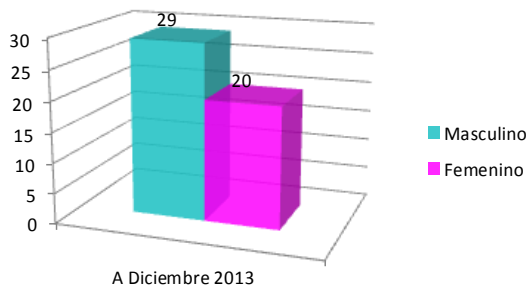
A Diciembre 2013

(Salarios en millones de Lempiras)

Concepto	Género Masculino		Género Femenino		Total		% Masculino		% Femenino	
	Plazas	Sueldos	Plazas	Sueldos	Plazas	Sueldos	Plazas	Sueldos	Plazas	Sueldos
Permanente	22	4.8	19	3.7	41	8.5	54%	56%	46%	44%
Contrato	7	0.8	1	0.1	8	0.9	88%	91%	13%	9%
Proyectos	0	0.0	0	0.0	0	0.0	-	-	-	-
Total	29	5.6	20	3.8	49	9.4	59%	60%	41%	40%

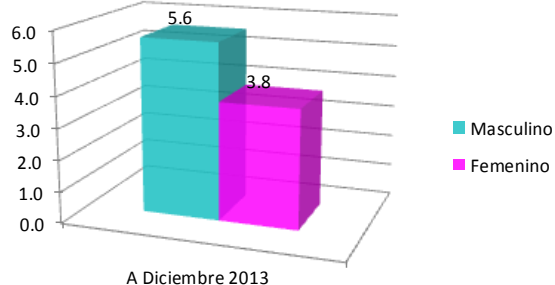
Fuente: IHADFA

Número de Empleados según Género



Salarios Pagados según Género

(Cifras en millones de Lempiras)



Dirección General de Instituciones Descentralizadas (DGID)

Informe de Recursos Humanos del Sector Público Descentralizado a Diciembre 2013

INSTITUTO HONDUREÑO PARA LA PREVENCIÓN DEL ALCOHOLISMO, DROGADICCIÓN Y FARMACODEPENDENCIA (IHADFA)
EJECUCIÓN PRESUPUESTARIA ACUMULADA
DICIEMBRE 2012 - DICIEMBRE 2013

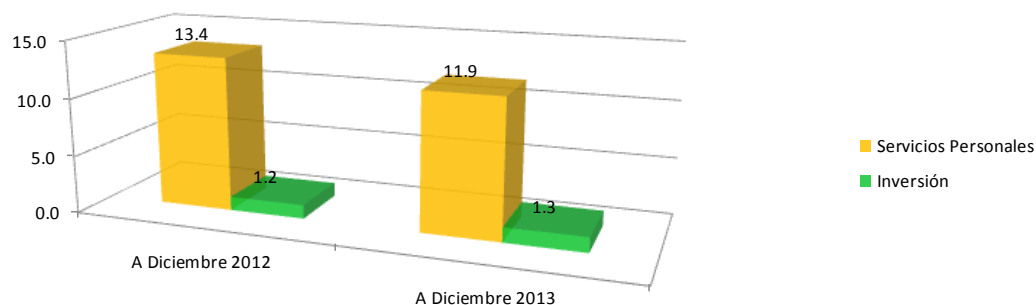
(Cifras en millones de Lempiras)

Periodo	Ingreso Total	Ingreso Corriente	Gasto total	Gasto Corriente	Servicios Personales	Inversión	Relación de los Servicios Personales vs	
							Ingresos Totales	Gasto Corriente
A dic./ 2012	24.9	24.9	22.2	20.9	13.4	1.2	53.8%	64.1%
A dic./ 2013	17.8	17.8	16.8	15.4	11.9	1.3	66.9%	77.3%

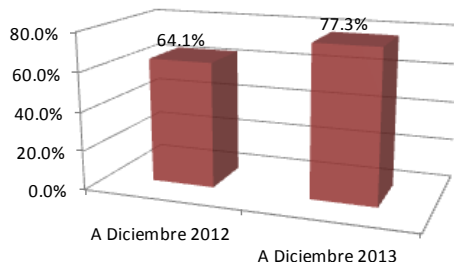
Fuente: IHADFA

Gastos por Servicios Personales en relación a la Inversión de la Institución

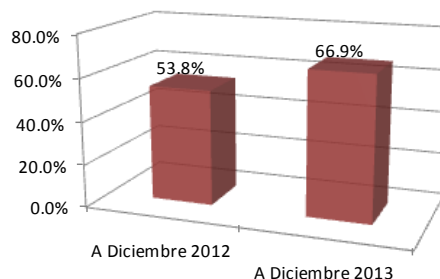
(Cifras en millones de Lempiras)



Servicios Personales como porcentaje del Gasto Corriente



Servicios Personales como porcentaje de los Ingresos Totales



Dirección General de Instituciones Descentralizadas (DGID)

Informe de Recursos Humanos del Sector Público Descentralizado a Diciembre 2013

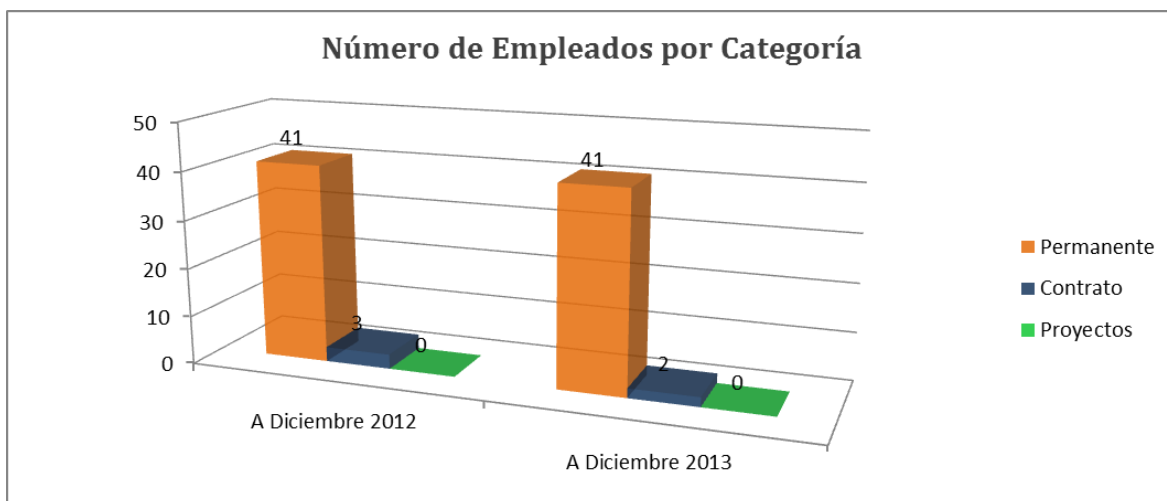
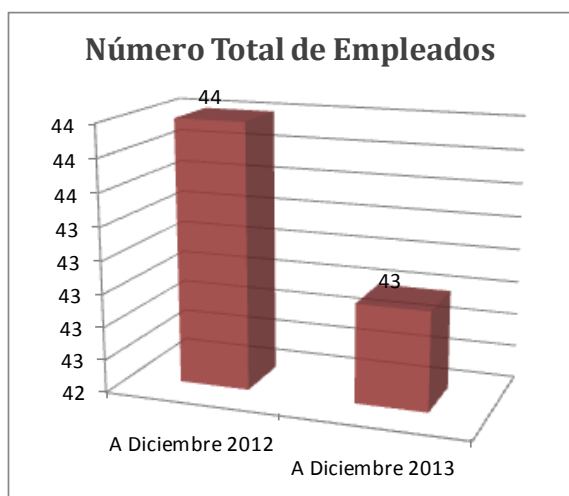
INSTITUTO DE PREVISIÓN SOCIAL DE LOS EMPLEADOS DE LA UNIVERSIDAD NACIONAL AUTÓNOMA DE HONDURAS (INPREUNAH)

INSTITUTO DE PREVISIÓN SOCIAL DE LOS EMPLEADOS DE LA UNIVERSIDAD NACIONAL AUTÓNOMA DE HONDURAS (INPREUNAH) PERSONAL Y SUELDOS PAGADOS DICIEMBRE 2012 - DICIEMBRE 2013

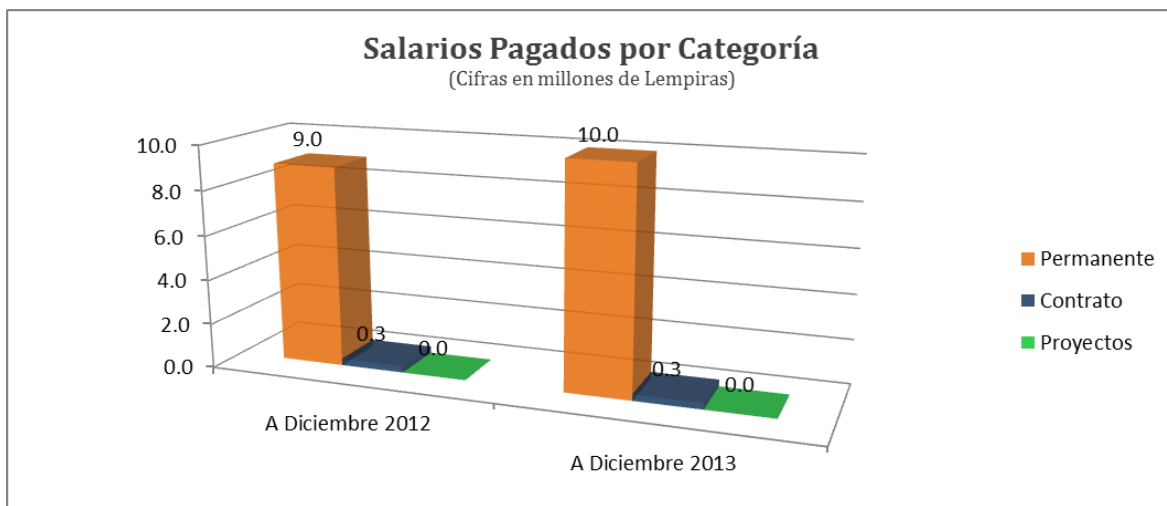
(Salarios en millones de Lempiras)

Concepto	A Diciembre 2012		A Diciembre 2013		Variación Plazas		Variación Sueldos	
	Plazas	Sueldos	Plazas	Sueldos	Absoluta	Relativa	Absoluta	Relativa
Permanente	41	9.0	41	10.0	0	0%	1.0	11%
Contrato	3	0.3	2	0.3	-1	-33%	0.0	0%
Proyectos	0	0.0	0	0.0	0	-	0.0	-
Total	44	9.3	43	10.3	-1	-2%	1.0	11%

Fuente: INPREUNAH



Dirección General de Instituciones Descentralizadas (DGID)
Informe de Recursos Humanos del Sector Público Descentralizado a Diciembre 2013

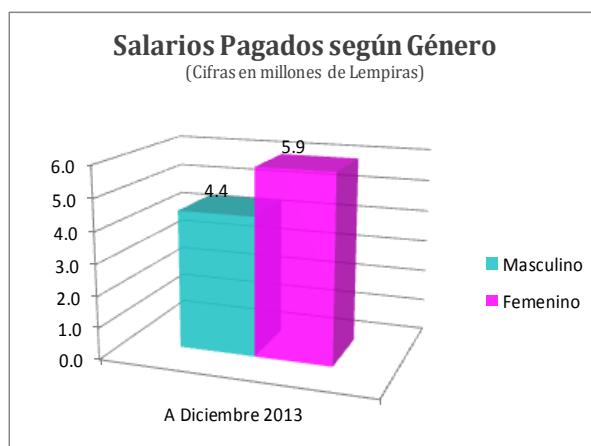
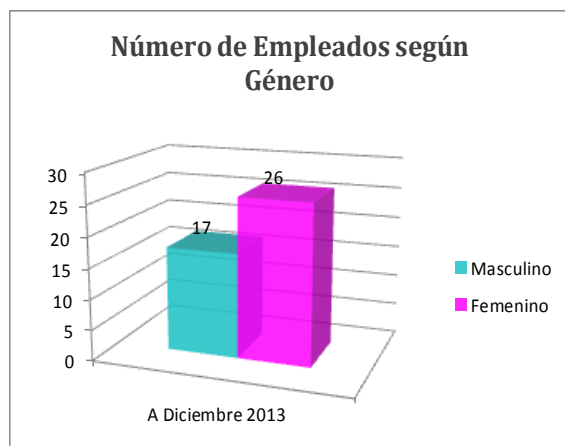


INSTITUTO DE PREVISIÓN SOCIAL DE LOS EMPLEADOS DE LA UNIVERSIDAD NACIONAL AUTÓNOMA DE HONDURAS (INPREUNAH)
PERSONAL Y SUELDOS PAGADOS
A Diciembre 2013

(Salarios en millones de Lempiras)

Concepto	Género Masculino		Género Femenino		Total		% Masculino		% Femenino	
	Plazas	Sueldos	Plazas	Sueldos	Plazas	Sueldos	Plazas	Sueldos	Plazas	Sueldos
Permanente	15	4.1	26	5.9	41	10.0	37%	41%	63%	59%
Contrato	2	0.3	0	0.0	2	0.3	100%	100%	0%	0%
Proyectos	0	0.0	0	0.0	0	0.0	-	-	-	-
Total	17	4.4	26	5.9	43	10.3	40%	43%	60%	57%

Fuente: INPREUNAH



Dirección General de Instituciones Descentralizadas (DGID)

Informe de Recursos Humanos del Sector Público Descentralizado a Diciembre 2013

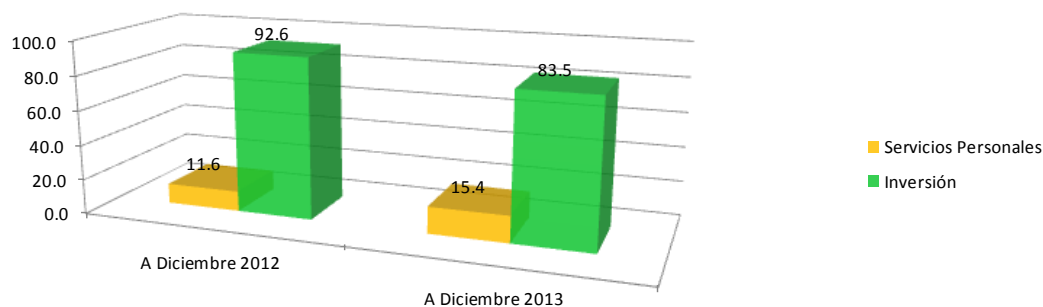
TITUTO DE PREVISIÓN SOCIAL DE LOS EMPLEADOS DE LA UIVERSIDAD NACIONAL AUTÓNOMA DE HONDURAS (INPREUN/
EJECUCIÓN PRESUPUESTARIA ACUMULADA
DICIEMBRE 2012 - DICIEMBRE 2013

(Cifras en millones de Lempiras)

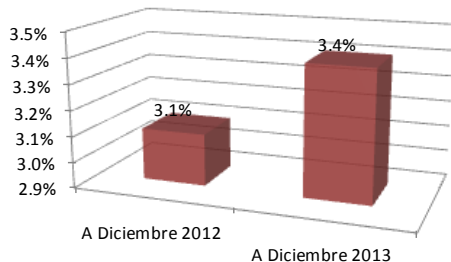
Periodo	Ingreso Total	Ingreso Corriente	Gasto total	Gasto Corriente	Servicios Personales	Inversión	Relación de los Servicios Personales vs	
							Ingresos Totales	Gasto Corriente
A dic./ 2012	715.5	468.1	715.5	373.9	11.6	92.6	1.6%	3.1%
A dic./ 2013	1,719.1	509.8	1,719.1	452.3	15.4	83.5	0.9%	3.4%

Fuente: INPREUNAH

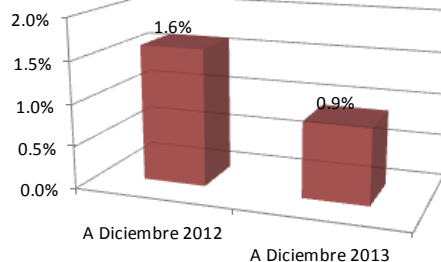
Gastos por Servicios Personales en relación a la Inversión de la Institución
 (Cifras en millones de Lempiras)



Servicios Personales como pocentaje del Gasto Corriente



Servicios Personales como pocentaje de los Ingresos Totales



Dirección General de Instituciones Descentralizadas (DGID)
 Informe de Recursos Humanos del Sector Público Descentralizado a Diciembre 2013

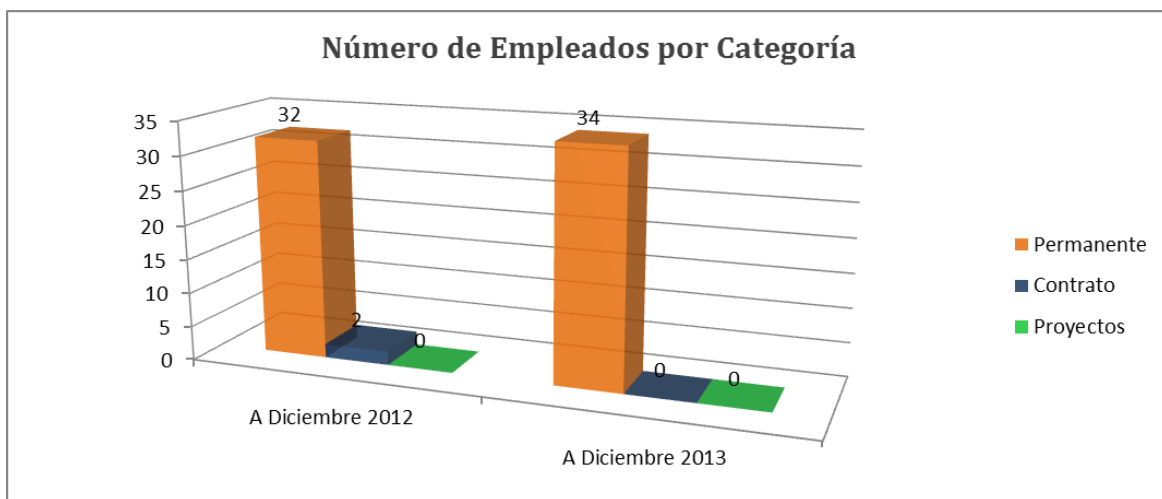
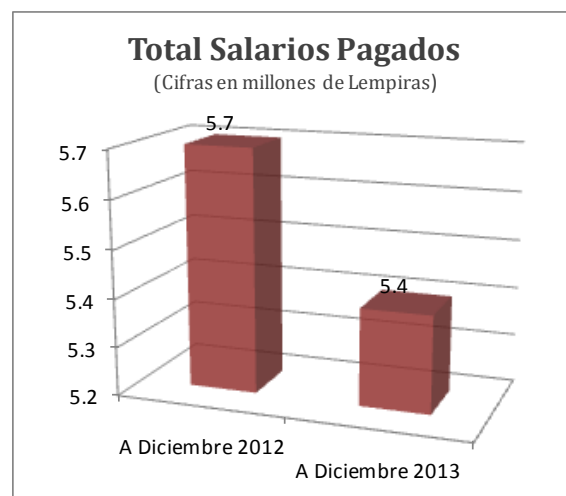
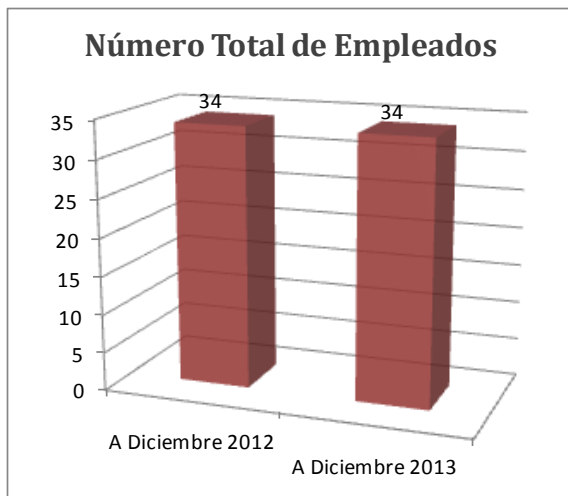
INSTITUTO DE CRÉDITO EDUCATIVO (EDUCREDITO)

INSTITUTO DE CRÉDITO EDUCATIVO (EDUCREDITO) PERSONAL Y SUELDOS PAGADOS DICIEMBRE 2012 - DICIEMBRE 2013

(Salarios en millones de Lempiras)

Concepto	A Diciembre 2012		A Diciembre 2013		Variación Plazas		Variación Sueldos	
	Plazas	Sueldos	Plazas	Sueldos	Absoluta	Relativa	Absoluta	Relativa
Permanente	32	5.3	34	5.4	2	6%	0.1	2%
Contrato	2	0.4	0	0.0	-2	-100%	-0.4	-100%
Proyectos	0	0.0	0	0.0	0	-	0.0	-
Total	34	5.7	34	5.4	0	0%	-0.3	-5%

Fuente: EDUCREDITO



Dirección General de Instituciones Descentralizadas (DGID)
Informe de Recursos Humanos del Sector Público Descentralizado a Diciembre 2013

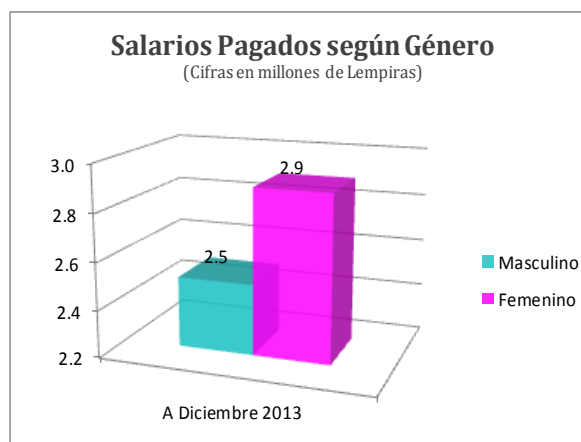
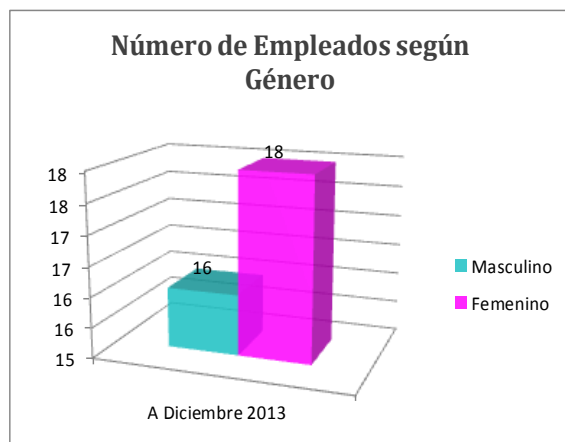


INSTITUTO DE CRÉDITO EDUCATIVO (EDUCREDITO)
PERSONAL Y SUELDOS PAGADOS
A Diciembre 2013

(Salarios en millones de Lempiras)

Concepto	Género Masculino		Género Femenino		Total		% Masculino		% Femenino	
	Plazas	Sueldos	Plazas	Sueldos	Plazas	Sueldos	Plazas	Sueldos	Plazas	Sueldos
Permanente	16	2.5	18	2.9	34	5.4	47%	46%	53%	54%
Contrato	0	0.0	0	0.0	0	0.0	-	-	-	-
Proyectos	0	0.0	0	0.0	0	0.0	-	-	-	-
Total	16	2.5	18	2.9	34	5.4	47%	46%	53%	54%

Fuente: EDUCREDITO



Dirección General de Instituciones Descentralizadas (DGID)
 Informe de Recursos Humanos del Sector Público Descentralizado a Diciembre 2013

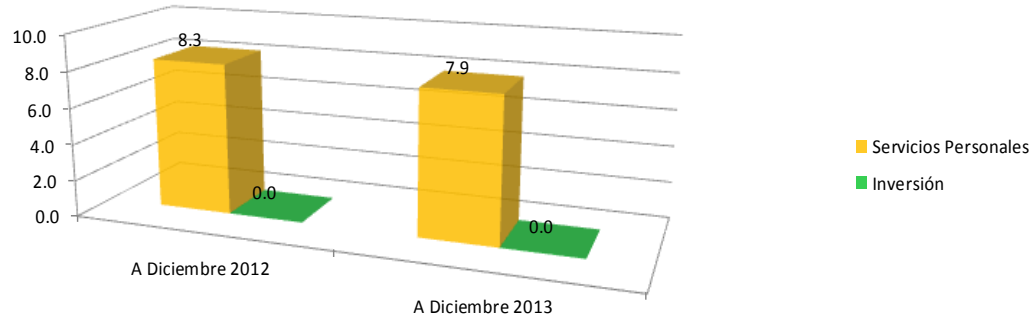
INSTITUTO DE CRÉDITO EDUCATIVO (EDUCREDITO)
EJECUCIÓN PRESUPUESTARIA ACUMULADA
DICIEMBRE 2012 - DICIEMBRE 2013

(Cifras en millones de Lempiras)

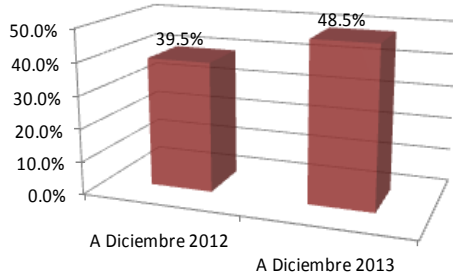
Periodo	Ingreso Total	Ingreso Corriente	Gasto total	Gasto Corriente	Servicios Personales	Inversión	Relación de los Servicios Personales vs	
							Ingresos Totales	Gasto Corriente
A dic./ 2012	22.6	9.4	21.0	21.0	8.3	0.0	36.7%	39.5%
A dic./ 2013	18.9	9.5	16.4	16.3	7.9	0.0	41.8%	48.5%

Fuente: EDUCREDITO

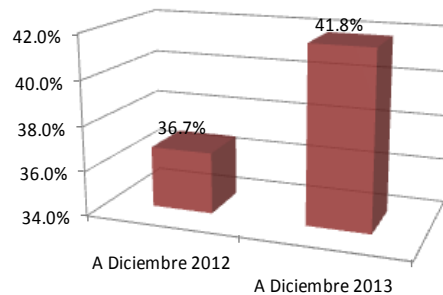
Gastos por Servicios Personales en relación a la Inversión de la Institución
 (Cifras en millones de Lempiras)



Servicios Personales como porcentaje del Gasto Corriente



Servicios Personales como porcentaje de los Ingresos Totales



Dirección General de Instituciones Descentralizadas (DGID)
 Informe de Recursos Humanos del Sector Público Descentralizado a Diciembre 2013

COMISIÓN PARA LA DEFENSA Y LA PROMOCIÓN DE LA COMPETENCIA (CDPC)

COMISIÓN PARA LA DEFENSA Y LA PROMOCIÓN DE LA COMPETENCIA (CDPC)

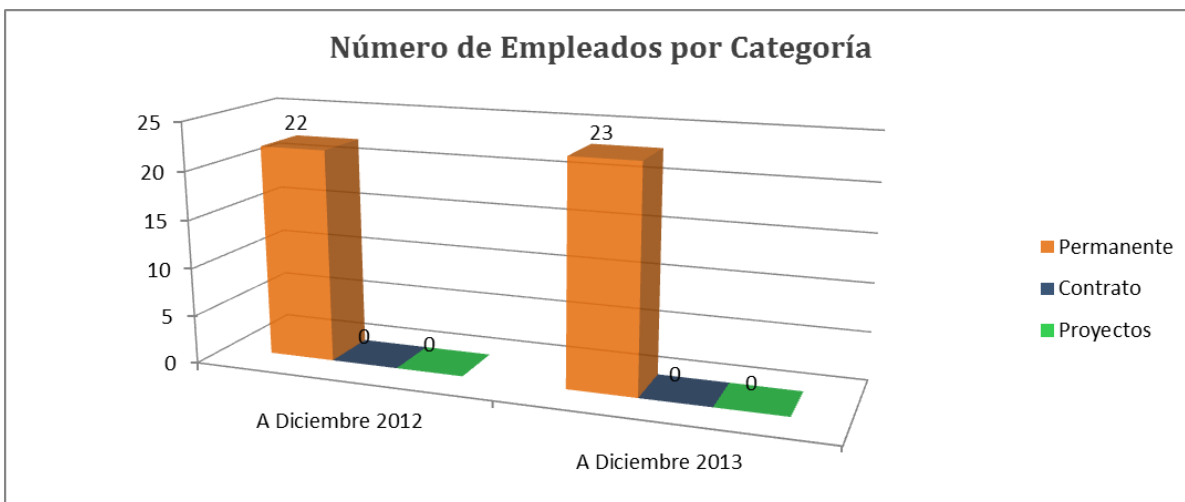
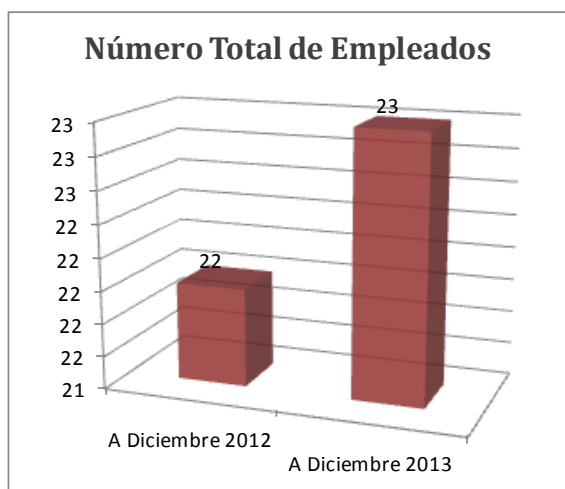
PERSONAL Y SUELDOS PAGADOS

DICIEMBRE 2012 - DICIEMBRE 2013

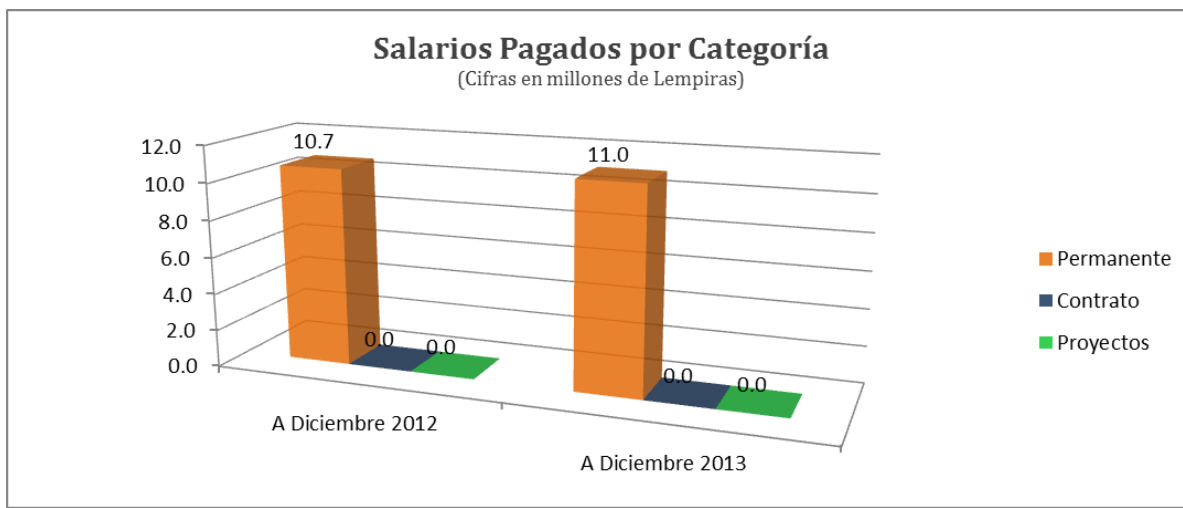
(Salarios en millones de Lempiras)

Concepto	A Diciembre 2012		A Diciembre 2013		Variación Plazas		Variación Sueldos	
	Plazas	Sueldos	Plazas	Sueldos	Absoluta	Relativa	Absoluta	Relativa
Permanente	22	10.7	23	11.0	1	5%	0.3	3%
Contrato	0	0.0	0	0.0	0	-	0.0	-
Proyectos	0	0.0	0	0.0	0	-	0.0	-
Total	22	10.7	23	11.0	1	5%	0.3	3%

Fuente: CDPC



Dirección General de Instituciones Descentralizadas (DGID)
Informe de Recursos Humanos del Sector Público Descentralizado a Diciembre 2013

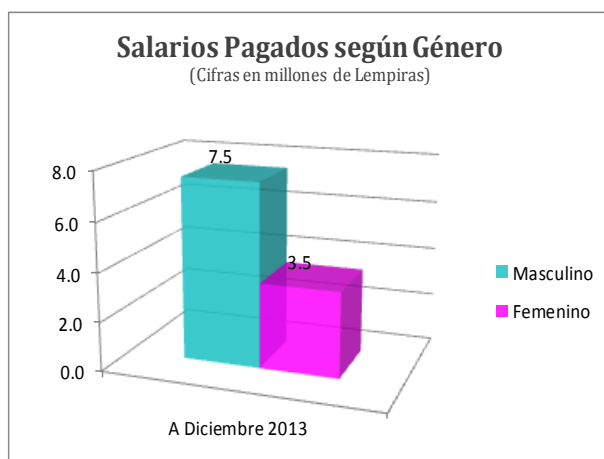
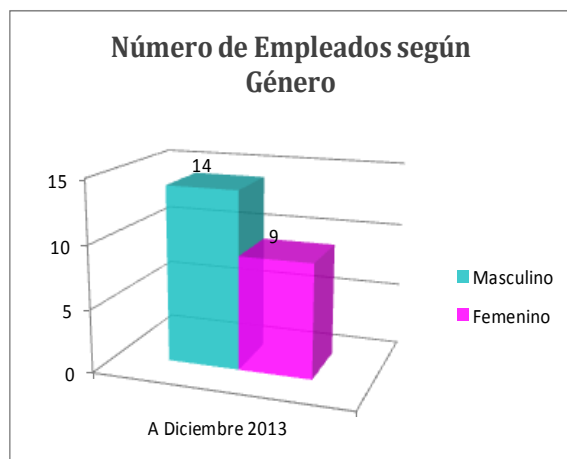


COMISIÓN PARA LA DEFENSA Y LA PROMOCIÓN DE LA COMPETENCIA (CDPC)
PERSONAL Y SUELDOS PAGADOS
A Diciembre 2013

(Salarios en millones de Lempiras)

Concepto	Género Masculino		Género Femenino		Total		% Masculino		% Femenino	
	Plazas	Sueldos	Plazas	Sueldos	Plazas	Sueldos	Plazas	Sueldos	Plazas	Sueldos
Permanente	14	7.5	9	3.5	23	11.0	61%	68%	39%	32%
Contrato	0	0.0	0	0.0	0	0.0	-	-	-	-
Proyectos	0	0.0	0	0.0	0	0.0	-	-	-	-
Total	14	7.5	9	3.5	23	11.0	61%	68%	39%	32%

Fuente: CDPC



Dirección General de Instituciones Descentralizadas (DGID)

Informe de Recursos Humanos del Sector Público Descentralizado a Diciembre 2013

COMISIÓN PARA LA DEFENSA Y LA PROMOCIÓN DE LA COMPETENCIA (CDPC)
EJECUCIÓN PRESUPUESTARIA ACUMULADA
DICIEMBRE 2012 - DICIEMBRE 2013

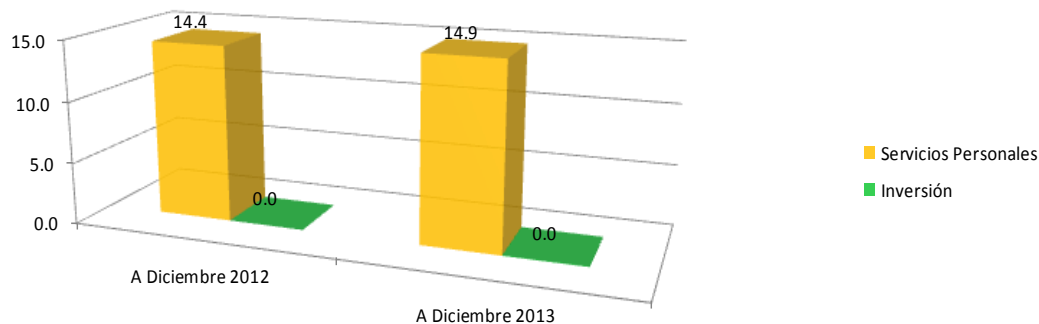
(Cifras en millones de Lempiras)

Periodo	Ingreso Total	Ingreso Corriente	Gasto total	Gasto Corriente	Servicios Personales	Inversión	Relación de los Servicios Personales vs	
							Ingresos Totales	Gasto Corriente
A dic./ 2012	17.6	17.6	18.2	18.1	14.4	0.0	81.8%	79.6%
A dic./ 2013	18.1	18.1	17.5	17.4	14.9	0.0	82.3%	85.6%

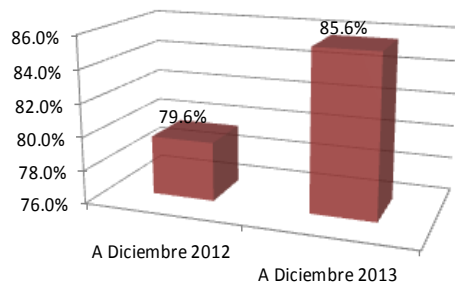
Fuente: CDPC

Gastos por Servicios Personales en relación a la Inversión de la Institución

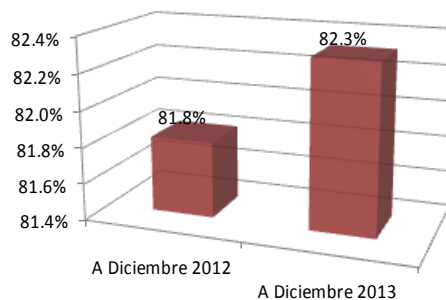
(Cifras en millones de Lempiras)



Servicios Personales como porcentaje del Gasto Corriente



Servicios Personales como porcentaje de los Ingresos Totales



Dirección General de Instituciones Descentralizadas (DGID)
 Informe de Recursos Humanos del Sector Público Descentralizado a Diciembre 2013

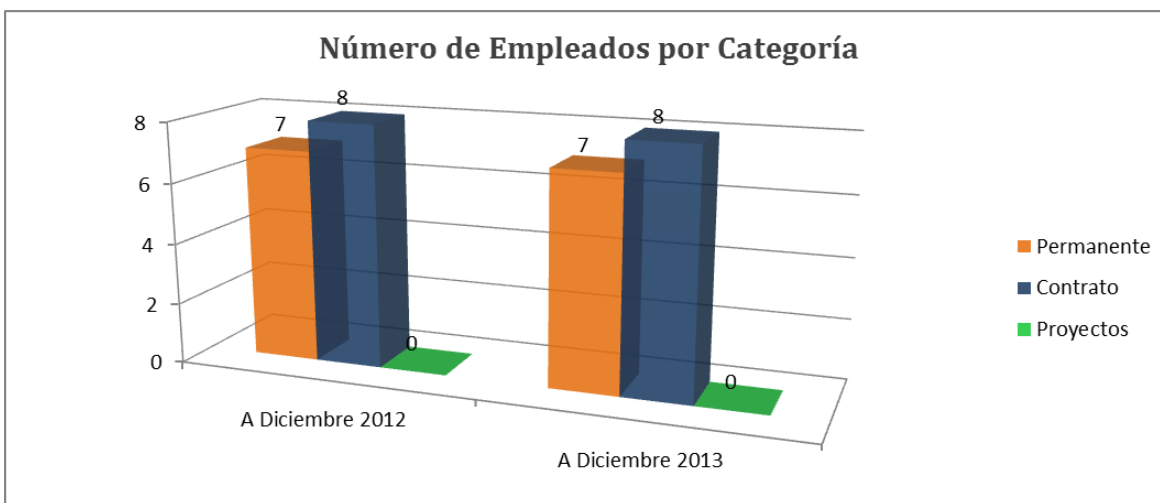
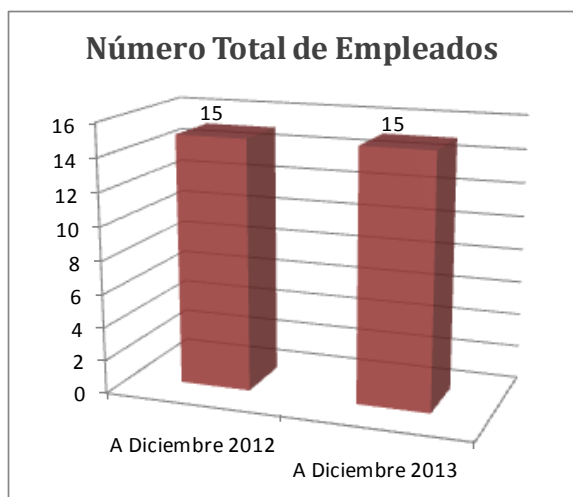
CONFEDERACIÓN DEPORTIVA AUTÓNOMA DE HONDURAS (CONDEPAH)

CONFEDERACIÓN DEPORTIVA AUTÓNOMA DE HONDURAS (CONDEPAH) PERSONAL Y SUELDOS PAGADOS DICIEMBRE 2012 - DICIEMBRE 2013

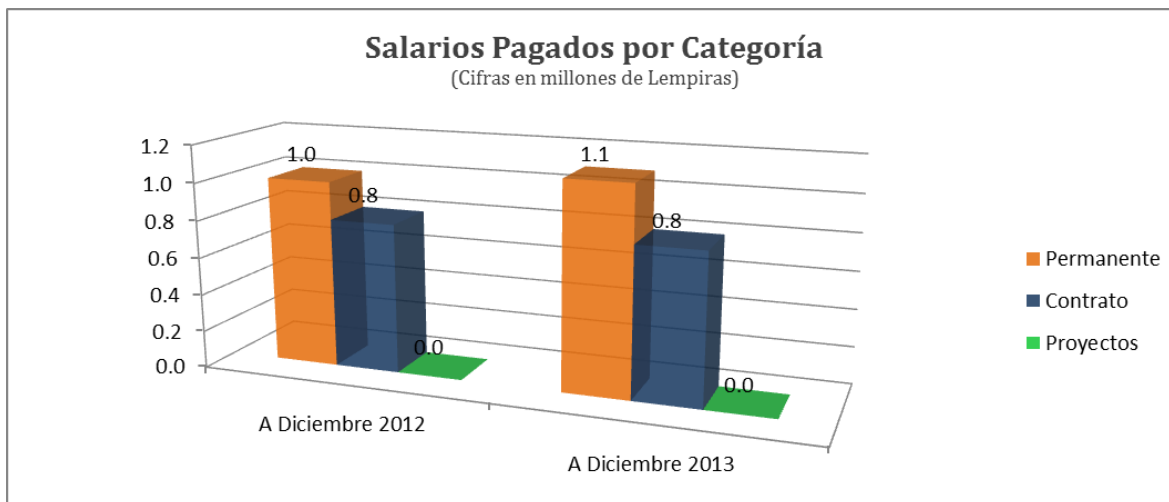
(Salarios en millones de Lempiras)

Concepto	A Diciembre 2012		A Diciembre 2013		Variación Plazas		Variación Sueldos	
	Plazas	Sueldos	Plazas	Sueldos	Absoluta	Relativa	Absoluta	Relativa
Permanente	7	1.0	7	1.1	0	0%	0.1	10%
Contrato	8	0.8	8	0.8	0	0%	0.0	0%
Proyectos	0	0.0	0	0.0	0	-	0.0	-
Total	15	1.8	15	1.9	0	0%	0.1	6%

Fuente: CONDEPAH



Dirección General de Instituciones Descentralizadas (DGID)
Informe de Recursos Humanos del Sector Público Descentralizado a Diciembre 2013

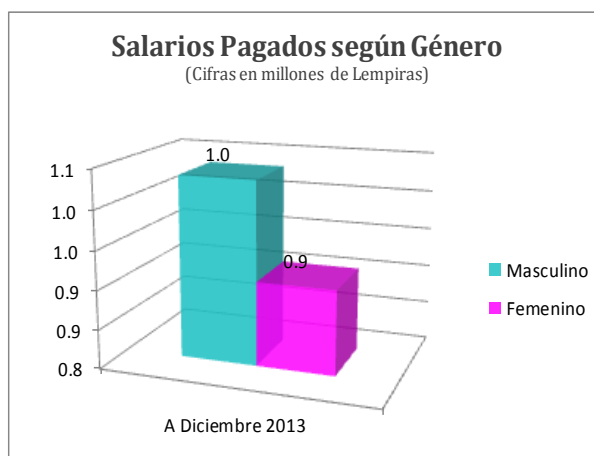
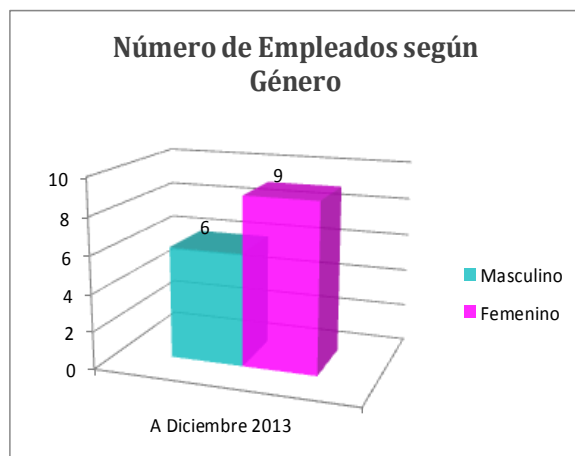


CONFEDERACIÓN DEPORTIVA AUTÓNOMA DE HONDURAS (CONDEPAH)
PERSONAL Y SUELDOS PAGADOS
A Diciembre 2013

(Salarios en millones de Lempiras)

Concepto	Género Masculino		Género Femenino		Total		% Masculino		% Femenino	
	Plazas	Sueldos	Plazas	Sueldos	Plazas	Sueldos	Plazas	Sueldos	Plazas	Sueldos
Permanente	3	0.6	4	0.5	7	1.1	43%	52%	57%	48%
Contrato	3	0.5	5	0.4	8	0.9	38%	54%	63%	46%
Proyectos	0	0.0	0	0.0	0	0.0	-	-	-	-
Total	6	1.0	9	0.9	15	1.9	40%	53%	60%	47%

Fuente: CONDEPAH



Dirección General de Instituciones Descentralizadas (DGID)

Informe de Recursos Humanos del Sector Público Descentralizado a Diciembre 2013

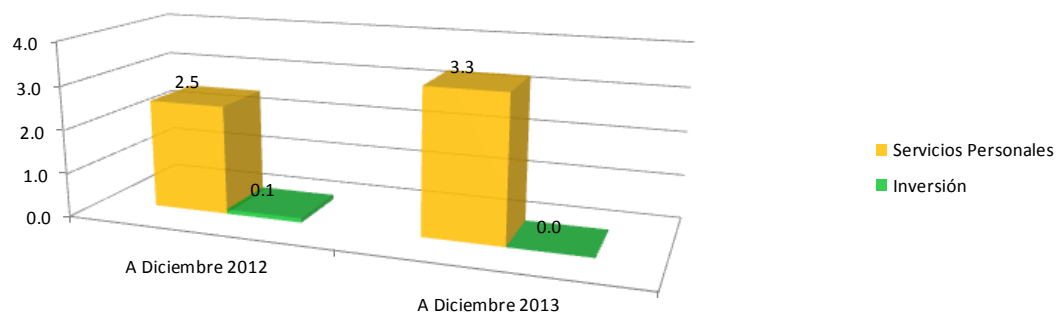
CONFEDERACIÓN DEPORTIVA AUTÓNOMA DE HONDURAS (CONDEPAH)
EJECUCIÓN PRESUPUESTARIA ACUMULADA
DICIEMBRE 2012 - DICIEMBRE 2013

(Cifras en millones de Lempiras)

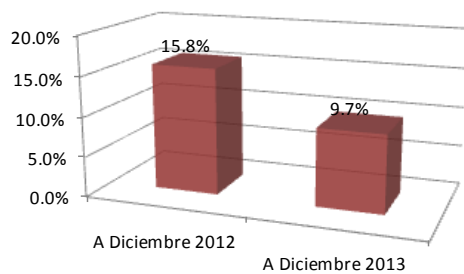
Periodo	Ingreso Total	Ingreso Corriente	Gasto total	Gasto Corriente	Servicios Personales	Inversión	Relación de los Servicios Personales vs	
							Ingresos Totales	Gasto Corriente
A dic./ 2012	15.9	15.9	15.9	15.8	2.5	0.1	15.7%	15.8%
A dic./ 2013	35.2	35.2	34.1	34.0	3.3	0.0	9.4%	9.7%

Fuente: CONDEPAH

Gastos por Servicios Personales en relación a la Inversión de la Institución
 (Cifras en millones de Lempiras)



Servicios Personales como porcentaje del Gasto Corriente



Servicios Personales como porcentaje de los Ingresos Totales

