

**SECRETARIA DE HACIENDA
Y
CREDITO PUBLICO**

MEMORIA

1983

REPUBLICA DE HONDURAS, C. A.

SECRETARIA DE HACIENDA Y CREDITO PUBLICO
REPUBLICA DE HONDURAS

MEMORIA 1983

**PRESENTADA
AL
SOBERANO CONGRESO NACIONAL**

Tegucigalpa, D. C., 1983

DR. ROBERTO SUAZO CORDOVA
Presidente Constitucional de la República

LIC. ARTURO CORLETO MOREIRA
Ministro de Hacienda y Crédito Público

ABOG. JORGE A. VASQUEZ
Subsecretario de Ingresos

LIC. RODOLFO MATAMOROS H.
Subsecretario de Administración y
Crédito Público.

LIC. JUAN RAMON RIVERA
Oficial Mayor

P. M. HECTOR MEDINA
Director General de Presupuesto

P. M. FERNANDO CALDERON R.
Director General de Aduanas.

LIC. URBANO CASTRO RAMIREZ
Tesorero General de la República

LIC. CARLOS RIVERA XATRUCH
Director General de Tributación.

LIC. TOMAS FUENTES VENEGAS
Contador General de la República

LIC. MARIA ANTONIETA DOMINGUEZ
Directora General de Crédito Público

P. M. JULIO CESAR CASTILLO
Proveedor General de la República

LIC. FERDINANDO SANCHEZ
Director de CENADIH

LIC. GAELO MONTENEGRO
Director Centro Nacional de
Informática.

LIC. JOSE LUIS MENCIA G.
Director Centro Técnico Tipo-Litográfico
Nacional.



SECRETARIA DE HACIENDA Y CREDITO PUBLICO

REPUBLICA DE HONDURAS

Tegucigalpa, D. C., 9 de febrero de 1984.

Señores Secretarios:

En observancia al cumplimiento del Artículo 254 de la Constitución de la República por vuestro digno medio, me permito presentar al Soberano Congreso Nacional la MEMORIA contentiva de las labores realizadas por la Secretaría de Estado en el Despacho de Hacienda y Crédito Público, durante el año 1983. La misma contiene la ejecución de la política fiscal y de crédito público así como las gestiones administrativas desarrolladas por esta Secretaría, con el propósito de proseguir los objetivos que en materia económica se ha trazado el Gobierno Constitucional en el segundo año de su gestión.

Aprovecho la oportunidad para reafirmar a los Señores Secretarios las muestras de mi más alta y distinguida consideración.

ARTURO CORLETO MOREIRA
Ministro.

A LOS Señores
Secretarios del
Soberano Congreso Nacional
SUS DESPACHOS.

INDICE

| | Página |
|---|--------|
| INTRODUCCION. | 9 |
| I. SITUACION ECONOMICA Y FINANCIERA. | 11 |
| A. Producto Interno Bruto. | 11 |
| B. Balanza de Pagos. | 16 |
| 1. Aspectos generales. | 16 |
| 2. Balanza comercial. | 16 |
| 3. Pago a factores. | 17 |
| C. Finanzas del Gobierno Central. | 22 |
| 1. Aspectos generales. | 22 |
| 2. Ingresos corrientes. | 22 |
| 3. Gastos corrientes y de capital. | 23 |
| 4. Ahorro corriente y financiamiento del déficit. | 24 |
| 5. Deuda Pública Externa. | 28 |
| 5.1 Aspectos generales. | 28 |
| 5.2 Servicio de la Deuda Externa y capacidad de pago. | 28 |
| II. PRINCIPALES ACTIVIDADES DE LA SECRETARIA. | 35 |
| A. Esfuerzos en el campo de los ingresos fiscales. | 35 |
| 1. Impuesto sobre la renta. | 36 |
| 2. Impuesto sobre la producción, consumo y ventas. | 36 |
| 3. Impuesto sobre la importación. | 36 |
| 4. Impuesto sobre la exportación. | 37 |
| B. Acciones en el campo de la inversión pública. | 41 |
| 1. Educación Pública. | 41 |
| 2. Salud Pública. | 41 |
| 3. Comunicaciones, Obras Públicas y Transporte. | 41 |
| 4. Recursos Naturales. | 42 |
| C. Crédito Externo. | 42 |
| 1. Contratación y negociación de crédito externo. | 42 |
| 2. Renegociación de la Deuda Externa. | 47 |
| D. Deuda Interna. | 47 |
| E. Preparación y revisión de Proyectos de Ley y Estudios específicos. | 47 |
| F. Mejoramiento administrativo. | 48 |
| G. Otras actividades. | 49 |
| 1. Participación en juntas directivas de organismos descentralizados. | 49 |
| 2. Participación en comisiones ad-hoc. | 50 |
| H. Actividades por dependencias. | 52 |
| 1. Dirección General de Presupuesto. | 52 |
| 2. Dirección General de Tributación. | 53 |
| 3. Dirección General de Aduanas. | 53 |
| 4. Dirección General de Crédito Público. | 54 |
| 5. Contaduría General de la República. | 55 |
| 6. Proveeduría General de la República. | 55 |
| 7. Centro Nacional de Informática (CENI). | 56 |
| 8. Centro Técnico Tipolitográfico Nacional (CETTNA). | 56 |
| 9. Centro de Adiestramiento del Ministerio de Hacienda y Crédito Público (CENADIH). | 57 |

INTRODUCCION

La Secretaría de Hacienda y Crédito Público en el desempeño de sus actividades durante los dos años de Gobierno Constitucional del Doctor Roberto Suazo Córdova ha enmarcado sus acciones más importantes en el Programa de Ordenamiento Financiero puesto en ejecución por el Gobierno a partir de 1982.

El Programa en mención surgió como una alternativa de aplicación inmediata, ante la situación económica prevaleciente al asumir el poder el Gobierno. Su finalidad principal es la reactivación de la economía, la reducción del desequilibrio de Balanza de Pagos y del déficit fiscal.

En lo que respecta a la reactivación de la economía, puede decirse que en 1983 el Producto Interno Bruto en términos corrientes creció en 6.0%, crecimiento que al deducirle el efecto de los precios significó una tasa de -1.6%, desde un punto de vista general esta situación se explica en parte por la contracción de la inversión total y por la caída de las exportaciones de bienes y servicios, variables que tradicionalmente han explicado el crecimiento de la economía hondureña. No obstante el desfavorable comportamiento de la oferta exportable, el decrecimiento de la producción se ha atenuado por el favorable comportamiento observado en la producción agrícola destinada al consumo interno (maíz, arroz, frijoles, etc.).

En lo concerniente a la reducción del desequilibrio de Balanza de Pagos se logró prácticamente establecer el equilibrio de la Balanza Comercial, como resultado de la política de defensa de Balanza de Pagos que viene aplicando el país desde 1982, sin embargo, se continúan enfrentando problemas en las variables del sector externo que se manifiestan en un menor dinamismo de las exportaciones, en el deterioro de los términos de intercambio y en el incremento de los pagos atribuibles a factores del exterior.

En relación al desequilibrio fiscal el Gobierno Constitucional aplicó normas de reducción en el gasto público; lo que permitió mantener el mismo en niveles moderados de crecimiento, en forma paralela se desarrollaron acciones tendentes a mejorar el sistema de recaudación fiscal.

La Secretaría también ejecutó numerosas actividades en el campo administrativo a través de las diferentes dependencias que la integran, como puede constatarse mediante la lectura de la presente Memoria.

I. SITUACION ECONOMICA Y FINANCIERA

A. Producto Interno Bruto

En 1983 el Producto Interno Bruto en términos corrientes alcanzó 6.0%, crecimiento que al deducirle el efecto de los precios significó una tasa de -1.6%, desde un punto de vista general puede decirse, que esta situación se debe en parte a la contracción de la inversión total y la caída de las exportaciones de bienes y servicios, variables que tradicionalmente han determinado el dinamismo de la economía hondureña. Lo anterior es el resultado de un efecto combinado de la recesión económica internacional y de la situación sociopolítica del área centroamericana.

El comportamiento de las principales variables macroeconómicas durante el año 1983, ha sido el siguiente (ver cuadro No. 1) ^{1/}.

- La formación bruta de capital fijo disminuyó en 6.8% respecto a 1982; baja ocasionada por la contracción de la inversión privada (-11.9%) y el estancamiento de inversión pública. La disminución de la inversión privada se explica en parte por el continuo deterioro de la demanda, tanto interna como externa, la disminución del crédito internacional y la inestabilidad política del área centroamericana, situación esta última que ha afectado la afluencia de la inversión extranjera directa.

La inversión pública mantuvo el mismo nivel que el año anterior debido, en parte, a que el Gobierno Central y las instituciones públicas continúan enfrentando problemas financieros, que inciden desfavorablemente en el financiamiento de la contraparte con fondos nacionales, necesaria para el desarrollo de proyectos de inversión pública ejecutados con fondos externos.

- Las exportaciones de bienes y servicios crecieron levemente en 1983 por los aumentos registrados en los volúmenes exportables de productos como el café, los minerales y el azúcar. Es de hacer notar que el valor de las exportaciones continúa siendo inferior al de 1981.
- El estancamiento prevaleciente en la actividad económica del país ha obligado al Gobierno a tomar medidas de defensa de la Balanza de Pagos, que han originado una disminución de 8.9% en las importaciones de 1983 con respecto a 1982.
- El consumo público disminuye en 3.7% como resultado de las medidas de austeridad implementadas por el Gobierno a partir de 1982, tendentes a mejorar la difícil situación de las finanzas públicas.
- La actual depresión de la economía sigue afectando el consumo privado que mantuvo su tendencia decreciente en el año de 1983. El consumo per cápita observa una disminución de 5.9% durante el período 1981-1983; lo anterior es indicativo del deterioro en el nivel de vida experimentado por el pueblo hondureño en los 3 últimos años.
- El panorama antes expuesto se ha visto atenuado por el favorable comportamiento observado en la producción agrícola destinada al consumo interno (maíz, arroz, frijoles, etc.), como resultado de la política de expansión del crédito agrícola que ha ejecutado el Gobierno durante 1982 y 1983, lo que se ha reflejado en una tasa de crecimiento del índice de precios al consumidor de 9.4% en 1982 y 8.9% en 1983.

^{1/}: Análisis en términos reales.

Cuadro No. 1

GASTOS DEDICADOS AL PRODUCTO INTERNO BRUTO
(Millones de Lempiras Constantes 1966 = 100)

| Descripción | 1977 | 1978 | 1979 | 1980 | 1981 | 1982 | 1983 1/ | CRECIMIENTO ANUAL | | |
|--|-------|-------|-------|-------|-------|-------|---------|-------------------|-------|-------|
| | | | | | | | | 1981 | 1982 | 1983 |
| Consumo Privado | 1,304 | 1,453 | 1,463 | 1,555 | 1,513 | 1,487 | 1,410 | - 2.7 | - 1.7 | - 5.2 |
| Consumo del Gobierno | 248 | 260 | 274 | 297 | 326 | 270 | 260 | 9.8 | -17.2 | - 3.7 |
| Formación Interna Bruta de Capital Fijo. | 334 | 366 | 385 | 416 | 314 | 296 | 276 | -24.5 | - 5.7 | - 6.8 |
| a) Sector Privado. | 209 | 228 | 243 | 255 | 187 | 167 | 147 | -26.7 | -10.7 | -11.9 |
| b) Sector Público. | 125 | 138 | 142 | 161 | 127 | 129 | 129 | -21.1 | 1.6 | - |
| Variación de Existencias. | 61 | 25 | 41 | 30 | 30 | - 59 | - 55 | - | - | - |
| Exportación de Bienes y Servicios. | 459 | 540 | 637 | 598 | 621 | 566 | 591 | 3.8 | - 8.9 | 4.4 |
| Importación de Bienes y Servicios. | 654 | 762 | 790 | 829 | 727 | 507 | 462 | -12.3 | -30.3 | - 8.9 |
| Producto Interno Bruto a p. m. | 1,752 | 1,882 | 2,010 | 2,067 | 2,077 | 2,053 | 2,020 | 0.5 | - 1.2 | - 1.6 |
| Población (en miles de personas). | 3,057 | 3,141 | 3,228 | 3,319 | 3,413 | 3,510 | 3,610 | - | - | - |
| Producto Interno Bruto per capita. | 573 | 599 | 623 | 623 | 609 | 585 | 560 | - | - | - |

FUENTE: Banco Central de Honduras.
1/: Estimación

Cuadro No. 2

GASTOS DEDICADOS AL PRODUCTO INTERNO BRUTO
(Millones de Lempiras Corrientes)

| ANUAL 1983 | Descripción | 1977 | 1978 | 1979 | 1980 | 1981 | 1982 | 1983 1/ | CRECIMIENTO ANUAL | | |
|---------------|--|-------|-------|-------|-------|-------|-------|---------|-------------------|-------|-------|
| | | | | | | | | | 1981 | 1982 | 1983 |
| - 5.2 | Consumo Privado. | 2,246 | 2,560 | 2,955 | 3,386 | 3,756 | 4,059 | 4,180 | 10.9 | 8.1 | 3.0 |
| - 3.7 | Consumo del Gobierno | 417 | 463 | 544 | 688 | 823 | 744 | 780 | 19.6 | - 9.6 | 4.8 |
| - 6.8 | Formación Interna Bruta de Capital Fijo. | 711 | 941 | 1,004 | 1,235 | 1,002 | 1,065 | 1,080 | -18.9 | 6.3 | 1.4 |
| - 11.9 | a) Sector Privado. | 445 | 586 | 634 | 758 | 597 | 600 | 580 | -21.2 | 0.5 | - 3.3 |
| - | b) Sector Público. | 266 | 355 | 370 | 477 | 405 | 465 | 500 | -15.1 | 14.8 | 7.5 |
| - | Variación de Existencias | 109 | 46 | 89 | 68 | 74 | -156 | - 90 | - | - | - |
| 4.4 | Exportación de Bienes y Servicios. | 1,149 | 1,366 | 1,649 | 1,860 | 1,735 | 1,520 | 1,570 | - 6.7 | 12.4 | 3.3 |
| - 8.9 | Importación de Bienes y Servicios. | 1,311 | 1,562 | 1,863 | 2,261 | 2,126 | 1,629 | 1,579 | - 6.0 | -23.4 | - 3.1 |
| - 1.6 | Producto Interno Bruto a p. m. | 3,321 | 3,814 | 4,378 | 4,976 | 5,264 | 5,603 | 5,941 | 5.8 | 6.4 | 6.0 |

FUENTE: Banco Central de Honduras.
1/: Estimación

GRAFICO Nº 1
PRODUCTO INTERNO BRUTO

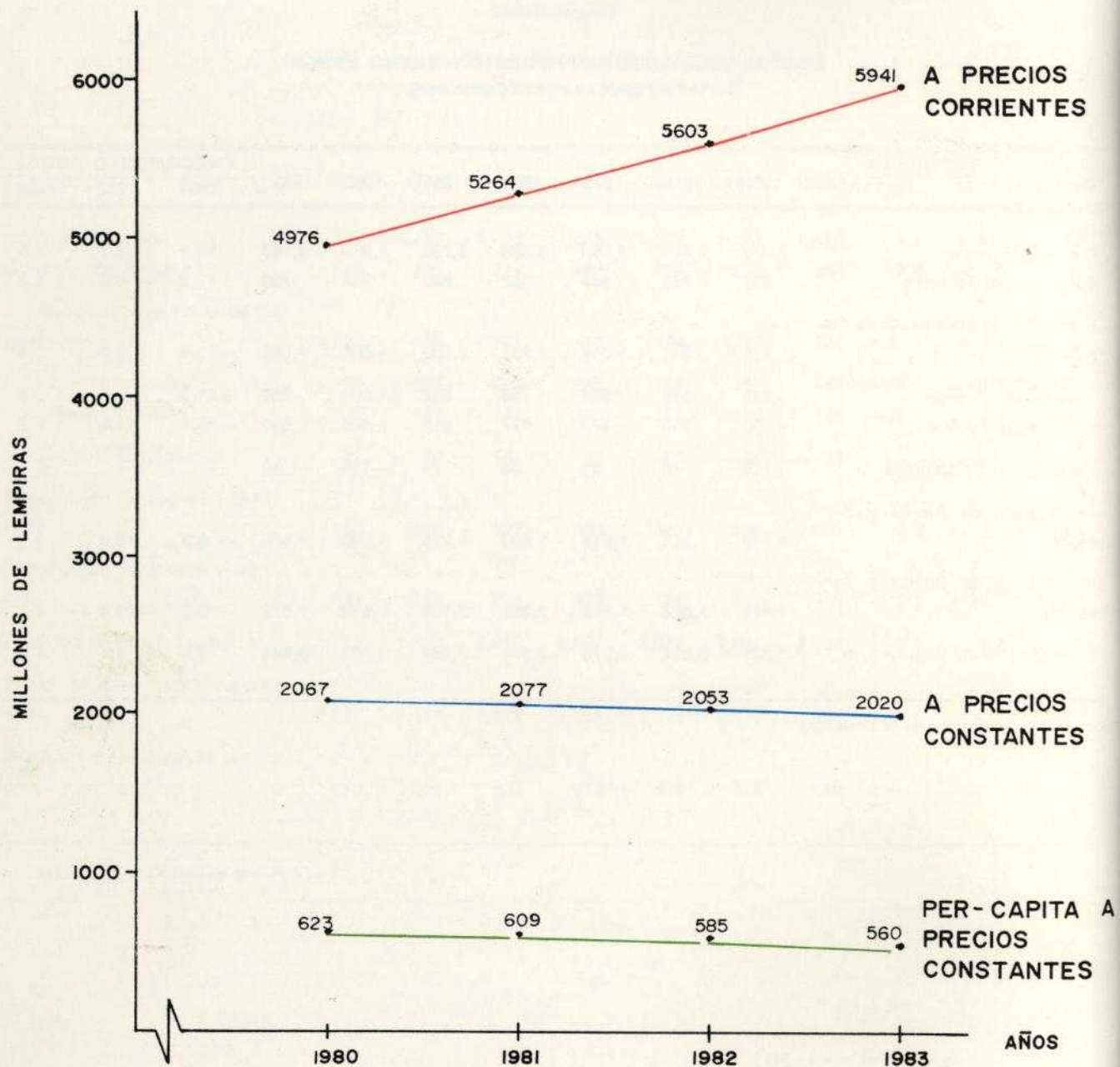
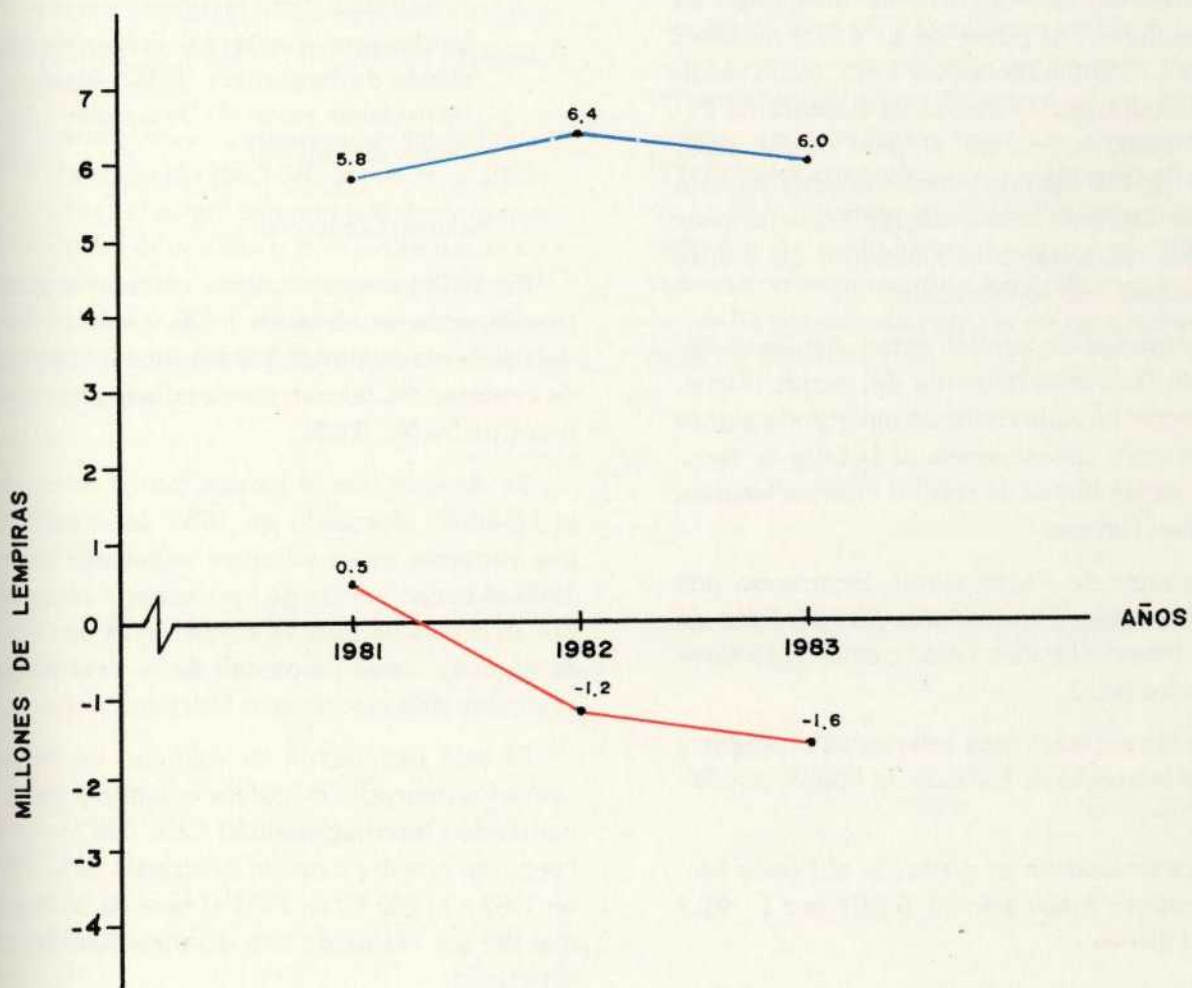


GRAFICO Nº 2

TASAS DE CRECIMIENTO DEL PIB A PRECIOS CORRIENTES Y CONSTANTES (EN PORCENTAJES)



— PIB A PRECIOS CORRIENTES
— PIB A PRECIOS CONSTANTES

B. Balanza de Pagos ^{1/}

1. Aspectos generales

En 1983 la Balanza de Pagos continuó reflejando los problemas que enfrentan las variables del sector externo, que se manifiestan en un menor dinamismo de las exportaciones, el deterioro en los términos de intercambio y el incremento de los pagos atribuibles a factores del exterior.

El déficit en cuenta corriente disminuyó en L. 73.9 millones, al pasar de L. 423.9 millones en 1982 a L. 350.0 millones en 1983, como resultado de la política de defensa de Balanza de Pagos que viene aplicando el país desde 1982. A través de las medidas contempladas en esta política se lograron disminuir las importaciones en L. 54.0 millones, principalmente de bienes considerados como no esenciales.

Las entradas de capital netas siguieron dependiendo fundamentalmente del sector oficial, pues el sector privado continuó mostrando signos negativos como consecuencia de la falta de recuperación de las líneas de crédito internacional en sus diversas formas.

La Balanza de Pagos siguió mostrando una brecha financiera que se cierra con pérdidas de reservas internacionales como puede apreciarse en el Cuadro No. 3.

Entre las acciones más relevantes dirigidas a disminuir la brecha de Balanza de Pagos, pueden citarse:

- La realización de giros con el Fondo Monetario Internacional (FMI) por L. 91.8 millones.
- La obtención de fondos por la cantidad de L. 42.0 millones comprendidos en el Plan para la Cuenca del Caribe, destinados a promover la estabilidad financiera y la recuperación económica.
- La apertura de líneas para el financiamiento de exportaciones por un monto de

L. 44.0 millones en bancos privados extranjeros como el Lloyds Bank International, el Bladex y el National Bank of Georgia.

- La utilización de crédito compensatorio ^{2/} que como en años anteriores estuvo constituido por recursos provenientes fundamentalmente del Fondo de Inversiones de Venezuela (FIV), Agencia Internacional para el Desarrollo (AID) y Banco de México.

2. Balanza Comercial

En 1983 las exportaciones de bienes y servicios se incrementaron en 1.1%, como resultado del comportamiento de los principales productos de exportación, tal como se detalla a continuación (ver Cuadro No. 4 y 5).

Se observa que el banano no ha recuperado el volumen alcanzado en 1980; la disminución que presenta en el volumen exportado durante 1983 es consecuencia de los vientos huracanados del 16 de marzo, que destruyeron la producción de algunas fincas propiedad de la Tela Railroad Company y de productores independientes.

El café incrementó su volumen de exportación a los mercados de países miembros de la Organización Internacional del Café (OIC); sin embargo, su precio promedio descendió de L. 320.29 en 1982 a L. 245.80 en 1983 el saco de 60 Kgs.; lo que dió por resultado una disminución del valor exportado.

El aumento que se observa en el valor de la madera obedece al leve incremento en el precio promedio de este producto.

La exportación de carne presenta una tendencia decreciente, explicada por la disminución del quantum exportado debido a que las empackado-

^{1/}: Análisis en precios corrientes.

^{2/}: El Fondo Compesatorio está formado básicamente por el Fondo Fiduciario (FMI), FOCEM, FIV, BCIE y Banco de México.

ras por el desabastecimiento de materia prima no pudieron cumplir con la cuota asignada al país por los Estados Unidos, lo anterior como consecuencia del diferencial de precios internos del ganado en pie respecto a otros países centroamericanos.

Los metales (plata, plomo y zinc) mostraron aumentos en sus volúmenes exportados en relación a 1982, no obstante, sus precios no reflejan mejoría, a excepción de la plata. El azúcar presentó incrementos en su volumen y valor, como consecuencia del aumento de la cuota de exportación asignada al país.

Las importaciones de bienes y servicios muestran una disminución de 3.3% respecto a 1982, tasa que refleja el estancamiento y/o decremento que tuvieron los diferentes rubros económicos en que se clasifica esta cuenta, tal como puede verse en el Cuadro 6. Esta situación es el resultado de la pérdida de dinamismo de la economía,

la aguda escasez de divisas y las medidas de defensa de la Balanza de Pagos aplicadas por el Banco Central a partir de 1982.

3. Pagos a factores

Como puede observarse en el Cuadro 3, el pago atribuible a factores se ha convertido en un elemento estructural que presiona fuertemente la Balanza de Pagos, pasando de L. 210.2 millones en 1979 a L. 405.0 millones en 1983. Las mayores erogaciones por este concepto se deben al crecimiento del pago de intereses de la deuda externa y a las remesas de utilidades por parte de la inversión extranjera que representó alrededor de L. 60.0 millones en 1983. Por otra parte, las entradas de capital para financiar el déficit en cuenta corriente continúan siendo insuficientes, lo que ha ocasionado pérdida de las reservas monetarias internacionales.

Cuadro No. 3

HONDURAS: BALANZA DE PAGOS 1979-1983

(Millones de Lempiras Corrientes)

| Descripción | 1979 | 1980 | 1981 | 1982 | 1983 ^{1/} |
|--|---------|---------|---------|---------|--------------------|
| Exportaciones de Bienes y Servicios. | 1,648.4 | 1,854.4 | 1,735.1 | 1,552.2 | 1,570.0 |
| Mercaderías FOB Ajustadas. | 1,513.0 | 1,700.5 | 1,567.6 | 1,368.3 | 1,385.0 |
| Servicios. | 135.4 | 153.9 | 167.5 | 183.9 | 185.0 |
| Importaciones de Bienes y Servicios. | 1,863.2 | 2,256.0 | 2,124.5 | 1,632.6 | 1,579.0 |
| Mercaderías CIF Ajustadas. | 1,703.9 | 2,079.0 | 1,950.9 | 1,477.4 | 1,419.0 |
| Servicios. | 159.3 | 177.0 | 173.6 | 155.2 | 160.0 |
| Balanza Comercial. | -214.8 | -401.6 | -389.4 | - 80.4 | - 9.0 |
| Pagos atribuibles a factores (netos). | -210.2 | -275.0 | -271.0 | -403.5 | -405.0 |
| Transferencias corrientes (netas). | 40.9 | 43.0 | 55.0 | 60.0 | 64.0 |
| Saldo en Cuenta Corriente. | -384.1 | -633.6 | -605.4 | -423.9 | -350.0 |
| Entradas de Capital (netas). | 391.8 | 563.1 | 450.7 | 229.5 | 331.0 |
| Largo plazo. | 372.6 | 541.2 | 423.4 | 304.4 | 341.0 |
| Sector privado. | 95.9 | 230.9 | 39.7 | - 35.0 | - 50.0 |
| Sector público. | 217.5 | 273.1 | 363.7 | 233.1 | 285.0 |
| Otras transferencias de capital ^{2/} | 59.2 | 37.2 | 20.0 | 106.3 | 106.0 |
| Corto plazo. | 19.2 | 21.9 | 27.3 | - 74.9 | - 10.0 |
| Errores y Omisiones. | - 41.6 | - 37.0 | 9.9 | 17.4 | 9.0 |
| Cambio de reservas internacionales ^{3/} | 33.9 | 107.5 | 144.8 | 177.0 | 10.0 |

FUENTE: Banco Central de Honduras.

^{1/}: Estimación en base a cifras reales del Primer Semestre proporcionadas por la Dirección General de Estadística y Censos.^{2/}: Incluye préstamos compensatorios y otros.^{3/}: Signo negativo significa incremento.

Cuadro No. 4

EXPORTACIONES FOB POR PRINCIPALES PRODUCTOS

1979-1983

(Millones de Lempiras Corrientes)

| Descripción | 1979 | 1980 | 1981 | 1982 | 1983 1/ |
|-------------------------|----------------|----------------|----------------|----------------|----------------|
| Banano | 399.7 | 455.9 | 426.6 | 436.6 | 443.9 |
| Café | 393.7 | 408.2 | 345.7 | 306.2 | 300.4 |
| Madera | 84.1 | 72.4 | 86.3 | 89.3 | 91.3 |
| Carne | 121.5 | 121.5 | 92.9 | 67.4 | 56.6 |
| Plata | 34.3 | 63.5 | 31.5 | 18.6 | 38.3 |
| Plomo | 33.0 | 20.0 | 16.8 | 8.5 | 13.6 |
| Zinc | 21.9 | 20.0 | 24.5 | 23.9 | 27.4 |
| Azúcar | 26.6 | 58.7 | 93.1 | 44.5 | 45.1 |
| Tabaco | 24.2 | 27.4 | 26.7 | 21.5 | 16.8 |
| Camarones y langostas | 48.5 | 46.8 | 52.5 | 55.9 | 58.1 |
| Otros productos | 276.5 | 349.8 | 310.6 | 235.0 | 241.5 |
| TOTAL BIENES FOB | 1,464.0 | 1,644.2 | 1,507.2 | 1,307.4 | 1,333.0 |

FUENTE: Banco Central de Honduras.

1/: Estimación en base a cifras reales del Primer Semestre proporcionadas por la Dirección General de Estadística y Censos.

Cuadro No. 5

EXPORTACIONES FOB POR PRINCIPALES PRODUCTOS

1979-1983.

(Miles de Unidades)

| Descripción | 1979 | 1980 | 1981 | 1982 | 1983 1/ |
|------------------------------|--------|--------|--------|--------|---------|
| Banano (caja 40 Lbs.) | 49,200 | 47,500 | 42,200 | 44,736 | 41,177 |
| Café (saco 60 Kgs.) | 1,100 | 900 | 1,100 | 956 | 1,222 |
| Madera (metro cúbico) | 300 | 300 | 300 | 301 | 300 |
| Carne (kilo) | 29,900 | 28,600 | 23,800 | 16,093 | 13,182 |
| Plata (Onza Troy) | 2,500 | 1,600 | 1,600 | 1,211 | 1,740 |
| Plomo (Lb.) | 43,700 | 26,900 | 26,300 | 19,034 | 34,000 |
| Zinc (Lb.) | 36,700 | 32,300 | 33,200 | 32,390 | 39,170 |
| Azúcar (kilo) | 55,200 | 81,500 | 83,100 | 87,265 | 94,938 |
| Tabaco (kilo) | 4,500 | 4,600 | 4,500 | 3,170 | 2,382 |
| Camarones y langostas (kilo) | 2,700 | 3,300 | 3,600 | 3,594 | 3,600 |

FUENTE: Banco Central de Honduras.

1/: Estimación en base a cifras reales del Primer Semestre proporcionadas por la Dirección General de Estadística y Censos.

Cuadro No. 6

HONDURAS: IMPORTACIONES CIF POR GRUPOS ECONOMICOS

1979-1983

(Millones de Lempiras)

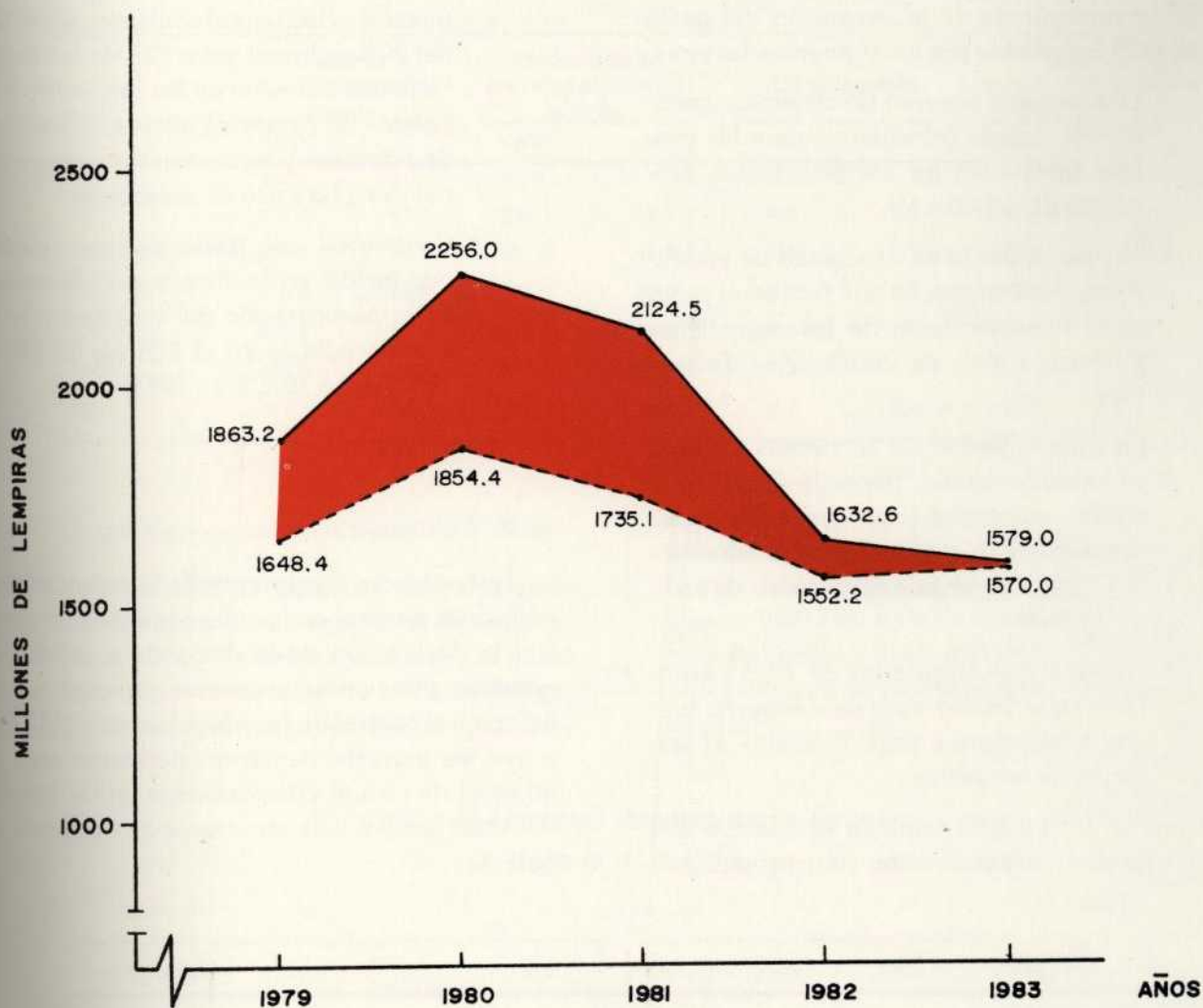
| Descripción | 1979 | 1980 | 1981 | 1982 | 1983 1/ |
|--|----------------|----------------|----------------|----------------|----------------|
| Bienes de Consumo | 339.4 | 467.7 | 466.3 | 300.0 | 300.0 |
| Combustibles y lubricantes | 220.2 | 342.3 | 326.4 | 340.1 | 340.0 |
| Materias primas y materiales de construcción | 622.1 | 701.7 | 688.9 | 510.0 | 513.1 |
| Bienes de Capital | 429.0 | 524.1 | 434.2 | 267.0 | 205.0 |
| Otros productos | 3.2 | 2.8 | 4.2 | 6.6 | 7.0 |
| TOTAL IMPORTACIONES | 1,663.9 | 2,038.6 | 1,920.0 | 1,423.7 | 1,365.1 |

FUENTE: Banco Central de Honduras.

1/: Estimación en base a cifras reales del Primer Semestre, proporcionadas por la Dirección General de Estadística y Censos.

GRAFICO Nº 3
SALDO DE LA BALANZA COMERCIAL
1979 - 1983

—— IMPORTACIONES DE BIENES Y SERVICIOS
----- EXPORTACIONES DE BIENES Y SERVICIOS



1983 1/

300.0

340.0

513.1

205.0

7.0

1,365.1

a y Censos.

C. Finanzas del Gobierno Central

1. Aspectos generales

Desde mediados de la década pasada el sector público ha tenido una amplia participación en el desenvolvimiento de la economía, manifestándose en altos niveles de inversión pública y en la creación de instituciones descentralizadas con el apoyo financiero del Gobierno Central; consecuentemente, el gasto corriente también observó un dinamismo sin precedente.

El financiamiento de la expansión del gasto hasta 1979 fue posible por los siguientes factores:

- La economía observó un dinámico crecimiento debido principalmente a los precios favorables en los principales productos de exportación.
- El país disponía de capacidad de endeudamiento externo, lo que facilitó el acceso al financiamiento de los organismos internacionales en condiciones favorables.
- La disponibilidad de corrientes internacionales de capital, permitió el acceso al crédito comercial y de proveedores así como a la banca privada extranjera, sobre todo a algunas instituciones descentralizadas.
- Las reformas tributarias de 1975 permitieron que los ingresos del Gobierno fueran satisfactorios para financiar el aumento de los gastos.

Durante 1980 y 1981 también se observó una política de gasto expansionista, contrastando con

el estancamiento que presentaron los ingresos; esta situación se vio reflejada en un creciente déficit fiscal financiado básicamente con crédito interno. Para hacerle frente a esta situación el Gobierno Constitucional a partir de 1982, aplicó una política fiscal que comprendió:

- Reformas a las leyes del impuesto sobre la renta y sobre ventas, creación de impuestos selectivos al consumo, sobre tasa del 20% sobre el valor CIF de las importaciones, aumento en los impuestos a los boletos de pasajeros aéreos, al consumo de refrescos y aguardientes y gravamen por derecho a uso de aeropuerto.
- Contención del gasto público, medida que incidió en la disminución observada en la participación del consumo y la inversión pública en el PIB (de 22.2% en 1980 pasó a 19.2% en 1983).

2. Ingresos corrientes

La tendencia decreciente de la actividad económica en general en los últimos años y en especial la declinación de la demanda y precios de nuestros principales productos de exportación, así como el control de las importaciones dió lugar a que los ingresos corrientes permanecieran en un nivel de virtual estancamiento en los últimos dos años como puede apreciarse en el cuadro siguiente:

| Descripción | 1978 | 1979 | 1980 | 1981 | 1982 | 1983 |
|----------------------|-------|-------|-------|-------|-------|-------|
| Ingresos corrientes | 535.3 | 633.3 | 758.1 | 743.1 | 770.1 | 779.7 |
| Tasas de crecimiento | — | 18.3 | 19.7 | -2.0 | 3.6 | 1.2 |

En los últimos años el sistema tributario ha experimentado una transformación en la base de sus fuentes de ingreso, de tal forma que la participación de los impuestos originados en la actividad económica externa disminuyó en el total de ingresos tributarios; en 1978 representaron el 46% de los ingresos en mención y en 1983 han

pasado a ser el 37% teniendo como principal explicación la contracción observada en las variables del comercio exterior, afectadas por el menor dinamismo de la actividad económica y por las medidas de defensa de Balanza de Pagos adoptadas a partir de 1982, como consecuencia de la escasez de divisas.

INGRESOS TRIBUTARIOS

(Millones de Lempiras)

| Años | Producto de la actividad económica interna | | Producto de la actividad económica externa | | Otros Ingresos | | Total Ingresos Tributarios | |
|------|--|------|--|------|----------------|-----|----------------------------|-------|
| | Valor | % | Valor | % | Valor | % | Valor | % |
| 1978 | 270.3 | 53.1 | 234.1 | 46.1 | 4.5 | 0.9 | 508.9 | 100.0 |
| 1979 | 321.5 | 55.1 | 257.0 | 44.1 | 4.5 | 0.8 | 583.0 | 100.0 |
| 1980 | 419.6 | 59.6 | 277.8 | 39.5 | 6.1 | 0.9 | 703.5 | 100.0 |
| 1981 | 386.6 | 54.8 | 312.1 | 44.2 | 6.8 | 1.0 | 705.5 | 100.0 |
| 1982 | 436.6 | 61.1 | 271.4 | 37.9 | 7.4 | 1.0 | 715.4 | 100.0 |
| 1983 | 441.7 | 62.5 | 258.3 | 36.6 | 6.7 | 0.9 | 706.7 | 100.0 |

3. Gastos Corrientes y de Capital

A partir de 1982 el Gobierno ha enmarcado la política del gasto en un programa de ordenamiento financiero, tendente a mantener el gasto público en niveles moderados de crecimiento; sin embargo, el cumplimiento de las obligaciones

por concepto del servicio de la deuda ejerció fuerte presión sobre el alza en el mismo, de tal forma que en 1980 este servicio representó el 16.8% del total del gasto y el 26.4% en 1983. La situación antes descrita se puede observar en el siguiente cuadro:

GOBIERNO CENTRAL: SERVICIO DE LA DEUDA

(Millones de Lempiras)

| Descripción | 1978 | 1979 | 1980 | 1981 | 1982 | 1983 |
|---|-------|-------|-------|-------|---------|---------|
| Servicio de la Deuda | 102.6 | 130.3 | 157.1 | 183.2 | 230.7 | 312.7 |
| Intereses | 33.9 | 42.2 | 55.9 | 68.8 | 87.1 | 128.9 |
| Amortizaciones | 68.7 | 88.1 | 101.2 | 114.4 | 143.6 | 183.8 |
| Total gastos con fondos internos | 686.0 | 746.0 | 937.2 | 951.8 | 1,078.7 | 1,185.9 |
| Servicio de la Deuda/Total Gastos con Fondos Internos | 14.9% | 17.5% | 16.8% | 19.2% | 21.4% | 26.4% |

Por otra parte existen otros factores que introducen regidez a la disminución en el gasto corriente como es el gasto en bienes y servicios y en sueldos y salarios.

Por su parte los gastos de capital muestran un decremento de 10.2%, ocasionado por una caída en la inversión real de 9.9%, debido a los problemas que el Gobierno enfrenta para el financiamiento de contrapartes nacionales en la ejecución de proyectos con fondos externos.

4. Ahorro corriente y financiamiento del déficit.

Desde el año de 1980 se viene presentando una difícil situación en las finanzas del Gobierno Central, observándose una tendencia creciente al desahorro que en 1983 alcanzó la suma de L. 186.4 millones. Caída que ha ocasionado serios problemas en el financiamiento de las contrapartes nacionales de los proyectos de inversión pública. Esta situación negativa del ahorro junto al gasto de capital conforman un déficit global de L. 605.6 millones.

Para hacerle frente al déficit, el Gobierno se ha visto en la necesidad de hacer un creciente uso de recursos provenientes del crédito tanto externo como interno. Es de hacer notar la importancia que ha ocupado en el financiamiento del déficit el crédito interno en los últimos años.

Durante el año 1983 se realizaron acciones encaminadas al financiamiento del déficit fiscal entre los cuales pueden citarse:

- Elaboración de un plan emergente de recaudación, con el objeto de proceder a la liquidación de permisos provisionales y reparos, obteniéndose como resultado del mismo el cobro de L. 6.9 millones.
- Se amplió la emisión de bonos financieros de L. 40.0 millones a L. 100.0 millones de los cuales se colocaron L. 66.4 millones.
- Se negoció con AID la utilización de recursos provenientes del Programa de Recuperación Económica, para financiar contrapartes de proyectos en ejecución.
- Al finalizar el año se aprobaron bonos de la Deuda Pública por L. 300.0 millones.

El crédito externo para el financiamiento del déficit ascendió en 1983 a L. 182.0 millones provenientes principalmente de agencias financieras internacionales como AID, BCIE, BID, BIRF, FIDA, FIV, IDA y gobiernos amigos como Japón, Alemania, Suiza, Francia y Holanda.

A continuación se detalla el financiamiento del déficit global para 1983.

FINANCIAMIENTO DEL DEFICIT GLOBAL BRUTO, 1983 1/
(Millones de Lempiras)

| Descripción | Valor |
|--|-------|
| Déficit global bruto | 608.0 |
| Crédito interno. | 403.9 |
| Bonos Deuda Pública 1983 aprobados. | 300.0 |
| Bonos financieros 1983 vendidos al 30 de noviembre. | 62.2 |
| Bonos financieros 1982 vendidos al 30 de noviembre. | 26.7 |
| AID Fondo de Recuperación Económica. | 15.0 |
| Crédito externo | 182.0 |
| Agencia para el Desarrollo Internacional (AID) | 41.0 |
| Banco Centroamericano de Integración Económica (BCIE) | 16.7 |
| Banco Interamericano de Desarrollo (BID) | 70.7 |
| Banco Internacional de Reconstrucción y Fomento (BIRF) | 33.7 |
| Fondo Internacional de Desarrollo Agrícola (FIDA) | 5.1 |
| Fondo de Inversiones de Venezuela (FIV) | 6.1 |
| Asociación Internacional de Fomento (IDA) | 1.7 |
| Otras agencias y Gobiernos amigos. | 7.0 |
| Otras fuentes de financiamiento | 22.1 |

FUENTE: Dirección General de Crédito Público.
1/: Preliminar.

Cuadro No. 7

GOBIERNO CENTRAL: CUENTA FINANCIERA 1980-1983
(Millones de Lempiras)

| Descripción | 1980 | 1981 | 1982 | 1983 ^{1/} |
|------------------------------------|----------------|----------------|----------------|--------------------|
| <u>INGRESOS CORRIENTES</u> | <u>758.1</u> | <u>743.1</u> | <u>770.1</u> | <u>779.7</u> |
| <u>GASTOS CORRIENTES</u> | <u>725.2</u> | <u>828.1</u> | <u>862.2</u> | <u>966.1</u> |
| Gastos de operación | 574.6 | 641.3 | 635.5 | 698.8 |
| Sueldos y salarios | 358.7 | 439.9 | 446.4 | 482.5 |
| Aportes patronales | 18.0 | 23.8 | 27.8 | 29.7 |
| Bienes y servicios | 197.9 | 177.6 | 161.3 | 186.6 |
| Intereses deuda | 55.9 | 68.8 | 87.1 | 128.9 |
| Interna | 25.0 | 27.3 | 40.5 | 55.0 |
| Externa | 30.9 | 41.5 | 46.6 | 73.9 |
| Transferencias | 94.7 | 118.0 | 136.6 | 138.4 |
| Interna | 89.8 | 114.5 | 135.8 | 132.6 |
| Externa | 4.9 | 3.5 | 3.8 | 5.8 |
| <u>AHORRO EN CUENTA CORRIENTE</u> | <u>32.9</u> | <u>-85.0</u> | <u>-92.0</u> | <u>-186.4</u> |
| <u>GASTOS DE CAPITAL</u> | <u>366.4</u> | <u>405.0</u> | <u>466.9</u> | <u>419.2</u> |
| Inversión real | 147.3 | 126.5 | 134.1 | 120.9 |
| Inversión financiera | 30.9 | 29.0 | 82.7 | 58.0 |
| Transferencias | 87.0 | 87.1 | 106.5 | 56.5 |
| Amortización deuda | 101.2 | 114.4 | 143.6 | 183.8 |
| Externa | 20.5 | 22.0 | 25.2 | 31.4 |
| Interna | 80.7 | 92.4 | 118.4 | 152.4 |
| Otros | — | 48.0 | — | — |
| <u>TOTAL GASTOS</u> | <u>1,091.6</u> | <u>1,233.1</u> | <u>1,329.1</u> | <u>1,385.3</u> |
| <u>DEFICIT Y SU FINANCIAMIENTO</u> | <u>333.5</u> | <u>490.0</u> | <u>559.0</u> | <u>605.6</u> |
| Crédito Interno | 182.6 | 277.3 | 308.6 | 388.8 |
| Crédito Externo | 145.6 | 203.4 | 250.4 | 182.0 |
| Transferencias | 2.1 | 4.2 | — | — |
| Otras fuentes de financiamiento | 3.2 | 5.1 | — | 34.8 |

FUENTE: Secretaría Técnica del CONSUPLANE (Sector Público) y Asesoría Técnica del Ministerio de Hacienda y Crédito Público.

^{1/}: Cifras Prelinares (14 diciembre 1983).

GRAFICO N° 4
GOBIERNO CENTRAL
INGRESOS CORRIENTES Y GASTOS TOTALES

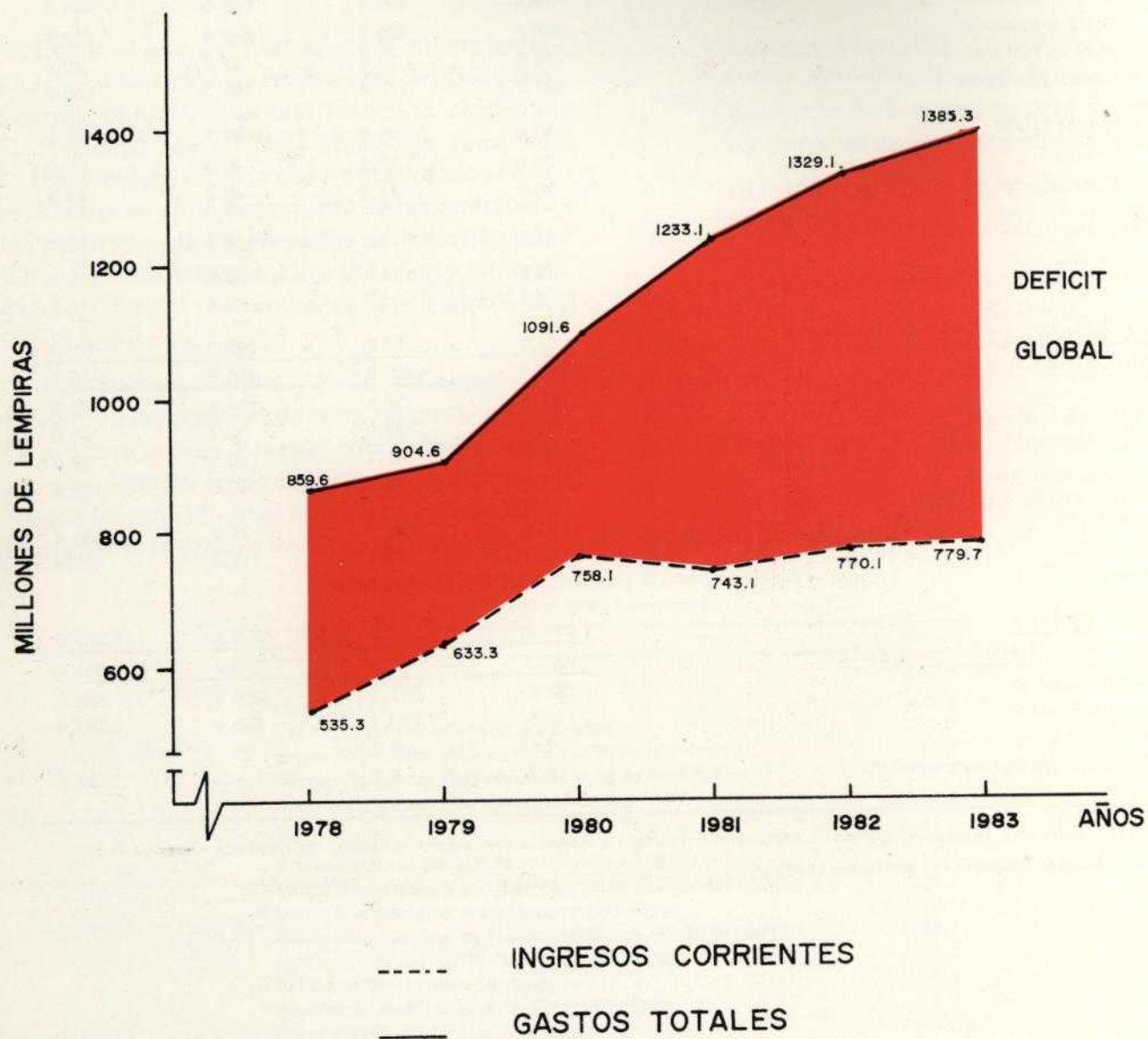
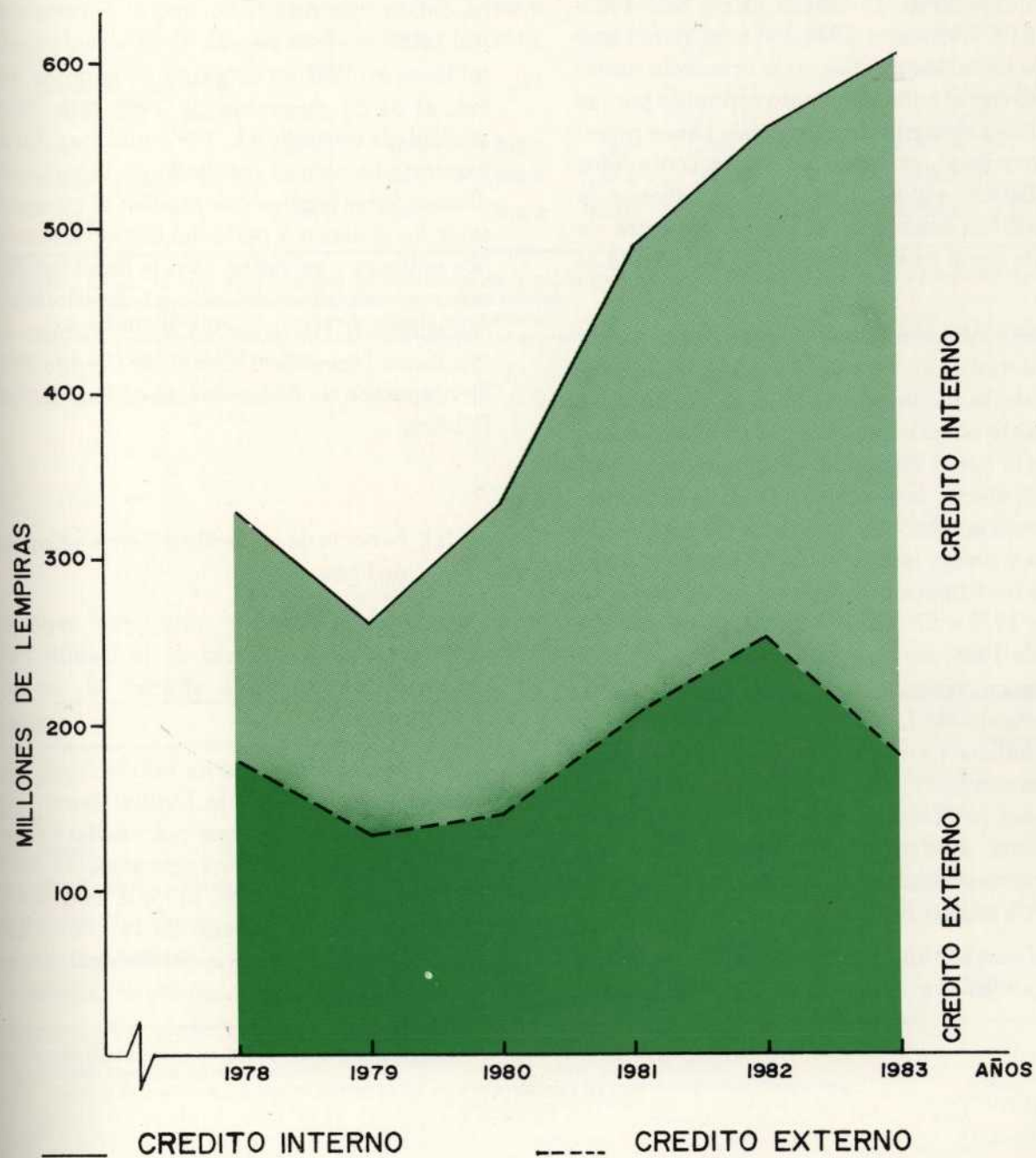


GRAFICO Nº 5
DEFICIT Y SU FINANCIAMIENTO



5. Deuda Pública Externa

5.1 Aspectos generales.

El rol más dinámico que ha asumido la inversión pública, tanto en lo que se refiere a infraestructura social como económica, se refleja en el coeficiente de capitalización del país, que pasa de un promedio de 15.6% en el período 1960-1973 a 21.6% durante 1974-1983. El papel que asume la inversión pública en la economía nacional, junto con el endeudamiento contraído por las instituciones descentralizadas con la banca privada internacional, así como los avales concedidos por el Estado elevan a L. 3,281.6 millones la deuda pública externa en el primer semestre de 1983, que como porcentaje del PIB representa el 55.2%.

En la composición de la deuda pública externa se observa en los últimos años una mayor proporción de la misma contratada en condiciones duras (corto plazo y altas tasas de interés) sobre todo con la banca comercial extranjera y proveedores. En efecto, la participación de la deuda en condiciones comerciales con tasas de interés de mercado y plazos que no exceden los diez años, eleva su participación en el total de la deuda de 9.3% en 1978 a 27.5% al finalizar el primer semestre de 1983. En términos absolutos la deuda con la banca comercial extranjera y proveedores se incrementa de L. 268.0 millones en 1978 a L. 901.1 millones a mediados de 1983. Por su parte, la participación de la deuda contratada en condiciones favorables con Gobiernos amigos e instituciones internacionales especializadas en el financiamiento del desarrollo bajó de un 80.7% a un 72.5% en este período.

En el cambio de la composición de la deuda ha sido relevante el monto contratado por empre-

sas públicas y privadas avaladas por el Gobierno Central, con la banca comercial extranjera. La capacidad de pago de algunas empresas del sector privado e instituciones descentralizadas ha dado como resultado, que el Gobierno Central como avalista pagara alrededor de L. 106.0 millones en 1982 en concepto de pago de intereses, al 31 de diciembre de 1983 esta cantidad acumulada ascendió a L. 149.6 millones. Lo antes expuesto ha sido el resultado de la ausencia de disposiciones legales que regulen el otorgamiento de los avales por parte del Estado a instituciones públicas y privadas. Con la finalidad de evitar que esta situación se siga deteriorando, el Ministerio de Hacienda y Crédito Público a través de su Dirección General de Crédito Público ha preparado un Anteproyecto de Ley de Crédito Público.

5.2 Servicio de la Deuda Externa y Capacidad de Pago.

Las consideraciones anteriores explican el incremento en el servicio de la Deuda Pública Externa, que en 1983 alcanzó el monto de L. 251.4 millones.

El panorama descrito ha sido la causa de que la relación Servicio de la Deuda/Exportaciones de Bienes y Servicios, que por mucho tiempo se mantuvo dentro de límites aconsejables desde el punto de vista financiero, se haya modificado en forma significativa al pasar de 14.2% en 1979 a 16.0% en 1983, lo que ha deteriorado la capacidad de pago del país.

Cuadro No. 8

SALDO TOTAL DE LA DEUDA PUBLICA
(Millones de Lempiras)

| Descripción | 1979 | | 1980 | | 1981 | | 1982 | |
|--|---------|-------|---------|-------|---------|-------|----------|-------|
| | Valor | % | Valor | % | Valor | % | Valor | % |
| Deuda Interna | 468.0 | 21.3 | 598.0 | 21.3 | 805.3 | 23.8 | 981.7 | 24.2 |
| Deuda Externa 1/ | 1,727.6 | 78.7 | 2,214.2 | 78.7 | 2,575.2 | 76.2 | 3,077.9 | 75.8 |
| —Gobierno Central e instituciones autónomas. | 1,246.6 | 56.8 | 1,645.2 | 58.5 | 1,880.2 | 55.6 | 2,231.9 | 55.0 |
| —Deuda Avalada | 481.0 | 21.9 | 569.0 | 20.2 | 695.0 | 20.6 | 846.0 2/ | 20.8 |
| Total | 2,195.6 | 100.0 | 2,812.2 | 100.0 | 3,380.5 | 100.0 | 4,059.6 | 100.0 |

FUENTE: Grupo Técnico de la Comisión Renegociadora de la Deuda Externa, Banco Central de Honduras y Dirección General de Crédito Público, Ministerio de Hacienda y Crédito Público.

1/: No incluye deuda con el Fondo Monetario Internacional.

2/: El aumento en el monto se debe a que en este año se registró la deuda avalada por el Gobierno que no había sido considerada en años anteriores.

Cuadro No. 9

COEFICIENTE DE ENDEUDAMIENTO DEL SECTOR PUBLICO
(Millones de Lempiras)

| Descripción | 1979 | 1980 | 1981 | 1982 | 1983 1/ |
|--|---------|---------|---------|---------|---------|
| Amortización | 191.6 | 164.8 | 186.3 | 99.6 2/ | 90.0 |
| Intereses | 42.1 | 57.0 | 82.7 | 189.0 | 161.4 |
| Servicio Deuda. | 233.7 | 221.8 | 269.0 | 288.6 | 251.4 |
| Exportación de Bienes y Servicios | 1,648.4 | 1,854.4 | 1,735.1 | 1,552.2 | 1,570.0 |
| Servicio Deuda/ Exportación | 14.2% | 12.0% | 15.5% | 18.6% | 16.0% |
| Ingresos del Sector Público | 872.7 | 978.7 | 1,030.1 | 1,044.7 | 1,058.0 |
| Servicio Deuda/ Ingresos Sector Público. | 26.8% | 22.7% | 26.1% | 27.6% | 23.8% |

FUENTE: Cálculos de Asesoría Técnica en base a datos proporcionados por la Secretaría Técnica del CONSUPLANE.

1/: Preliminar al 30 de junio de 1983

2/: Esta caída se explica por una reducción en las amortizaciones de las empresas públicas financieras.

DEUDA PUBLICA EXTERNA
(Saldo en Millones de Lempiras)

| Descripción | 1978 | 1979 | 1980 | 1981 | 1982 | 1983 1/ | ESTRUCTURA PORCENTUAL | | | | | |
|--|---------|---------|---------|---------|----------|---------|-----------------------|-------|-------|-------|-------|-------|
| | | | | | | | 1978 | 1979 | 1980 | 1981 | 1982 | 1983 |
| ORGANISMOS MULTILATERALES DE FINANCIAMIENTO | | | | | | | | | | | | |
| Banco Centroamericano de Integración Económica. | 808.4 | 937.0 | 1,157.8 | 1,327.2 | 1,542.5 | 1,674.6 | 57.9 | 54.3 | 52.3 | 51.5 | 50.2 | 51.0 |
| Banco Interamericano de Desarrollo. | 220.2 | 237.8 | 260.4 | 287.2 | 303.5 | 310.8 | 27.2 | 25.4 | 22.5 | 21.6 | 19.7 | 18.6 |
| Banco Interamericano de Reconstrucción y Fomento. | 266.4 | 329.8 | 421.6 | 495.8 | 573.9 | 659.1 | 33.0 | 35.2 | 36.4 | 37.4 | 37.2 | 39.4 |
| Asociación Interamericana de Desarrollo. (CIDA) | 216.8 | 262.8 | 304.4 | 351.2 | 433.0 | 460.4 | 26.8 | 28.0 | 26.3 | 26.5 | 28.0 | 27.5 |
| Fondo de Estabilización Monetaria de Centro América. | 83.2 | 93.2 | 128.0 | 150.6 | 161.8 | 163.1 | 10.3 | 9.9 | 11.0 | 11.3 | 10.5 | 9.7 |
| Organización de Países Petroleros. | 20.0 | 10.0 | 40.0 | 32.0 | 46.0 | 55.0 | 2.5 | 1.1 | 3.5 | 2.4 | 3.0 | 3.3 |
| BID Ahorro y Préstamo. | 1.8 | 3.4 | 3.4 | 10.4 | 10.3 | 12.2 | 0.2 | 0.4 | 0.3 | 0.8 | 0.7 | 0.7 |
| | — | — | — | — | 14.0 | 14.0 | — | — | — | — | 0.9 | 0.8 |
| CREDITOS BILATERALES | | | | | | | | | | | | |
| LES | 319.8 | 372.0 | 417.2 | 504.0 | 653.9 | 705.9 | 22.9 | 21.5 | 18.8 | 19.6 | 21.2 | 21.5 |
| Canadá. (CIDA) | 15.0 | 20.0 | 25.0 | 27.4 | 28.0 | 33.6 | 4.7 | 5.4 | 6.0 | 5.4 | 4.3 | 4.8 |
| Estados Unidos de América. (AID) | 155.0 | 176.4 | 192.2 | 235.2 | 352.7 | 399.2 | 48.5 | 47.4 | 46.1 | 46.7 | 53.9 | 56.5 |
| Venezuela. | 149.8 | 175.6 | 200.0 | 241.4 | 244.0 | 243.9 | 46.8 | 47.2 | 47.9 | 47.9 | 37.3 | 34.6 |
| Otros 2/ | — | — | — | — | 29.2 | 29.2 | — | — | — | — | 4.5 | 4.1 |
| BANCA COMERCIAL | 230.6 | 366.6 | 448.8 | 533.8 | 662.6 3/ | 678.0 | 16.5 | 21.2 | 20.3 | 20.7 | 21.5 | 20.7 |
| PROVEEDORES Y OTROS | | | | | | | | | | | | |
| | 37.4 | 52.0 | 190.4 | 210.2 | 218.9 | 223.1 | 2.7 | 3.0 | 8.6 | 8.2 | 7.1 | 6.8 |
| TOTAL | 1,396.2 | 1,727.6 | 2,214.2 | 2,575.2 | 3,077.9 | 3,281.6 | 100.0 | 100.0 | 100.0 | 100.0 | 100.0 | 100.0 |

FUENTE: Grupo Técnico de la Comisión Renegociadora de la Deuda Externa, Dirección General de Crédito Público y Banco Central de Honduras.

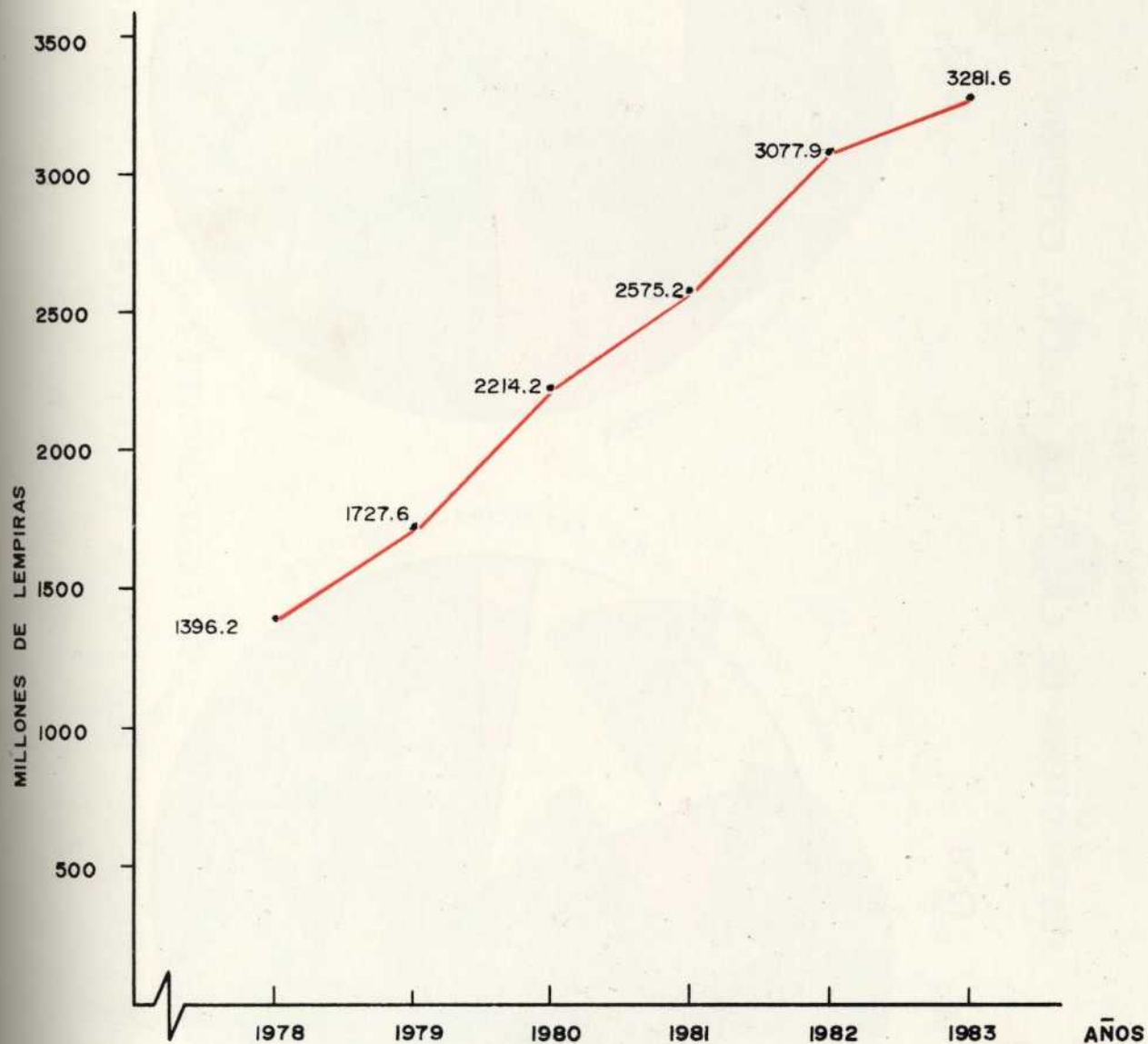
NOTA: No Se incluye la Deuda con el F.M.I.

1/: Estimación en base a cifras reales al 30 de junio de 1983.

2/: Incluye: Costa Rica, Suiza, Guatemala, Colombia y México.

3/: Este aumento no se debe a nueva contratación sino al registro de obligaciones que no estaban contabilizadas.

GRAFICO Nº 6
DEUDA PUBLICA EXTERNA 1978 - 1983



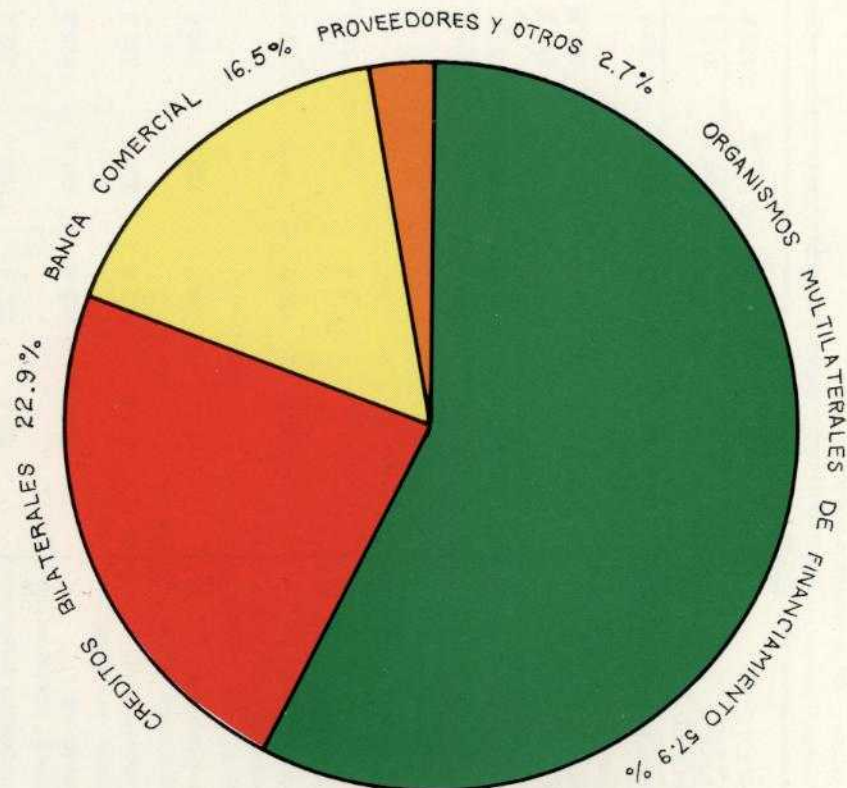
2/ Incluye: Costa Rica, Suiza, Guatemala, Colombia y México.

3/ Este aumento no se debe a nueva contratación sino al registro de obligaciones que no estaban contabilizadas.

GRAFICO Nº 7

ESTRUCTURA DE LA DEUDA PUBLICA EXTERNA

1978



1983

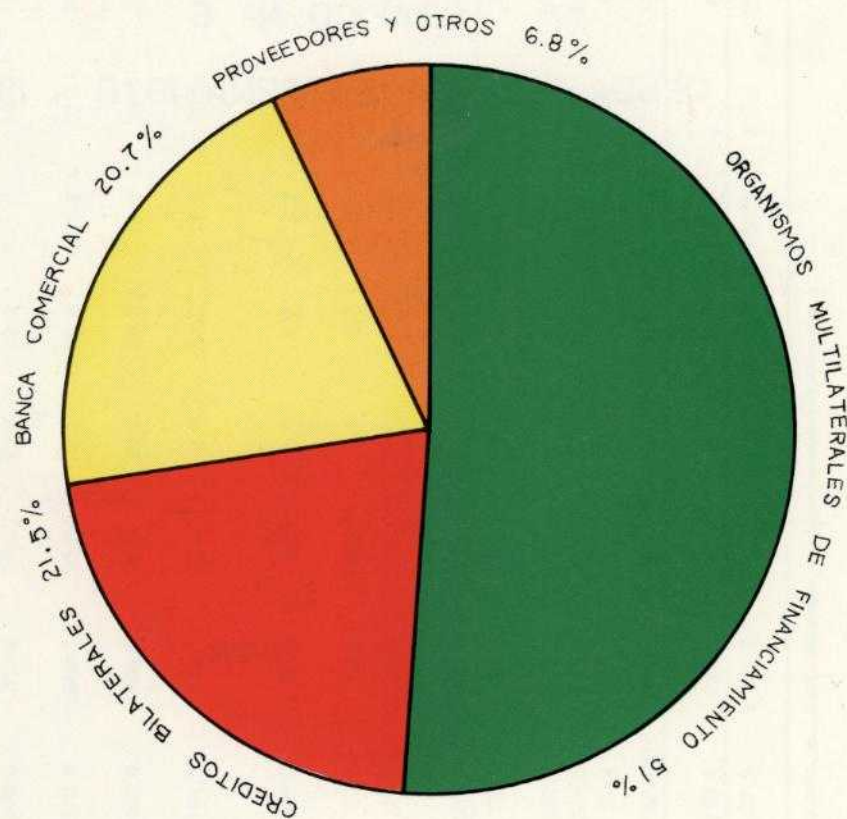
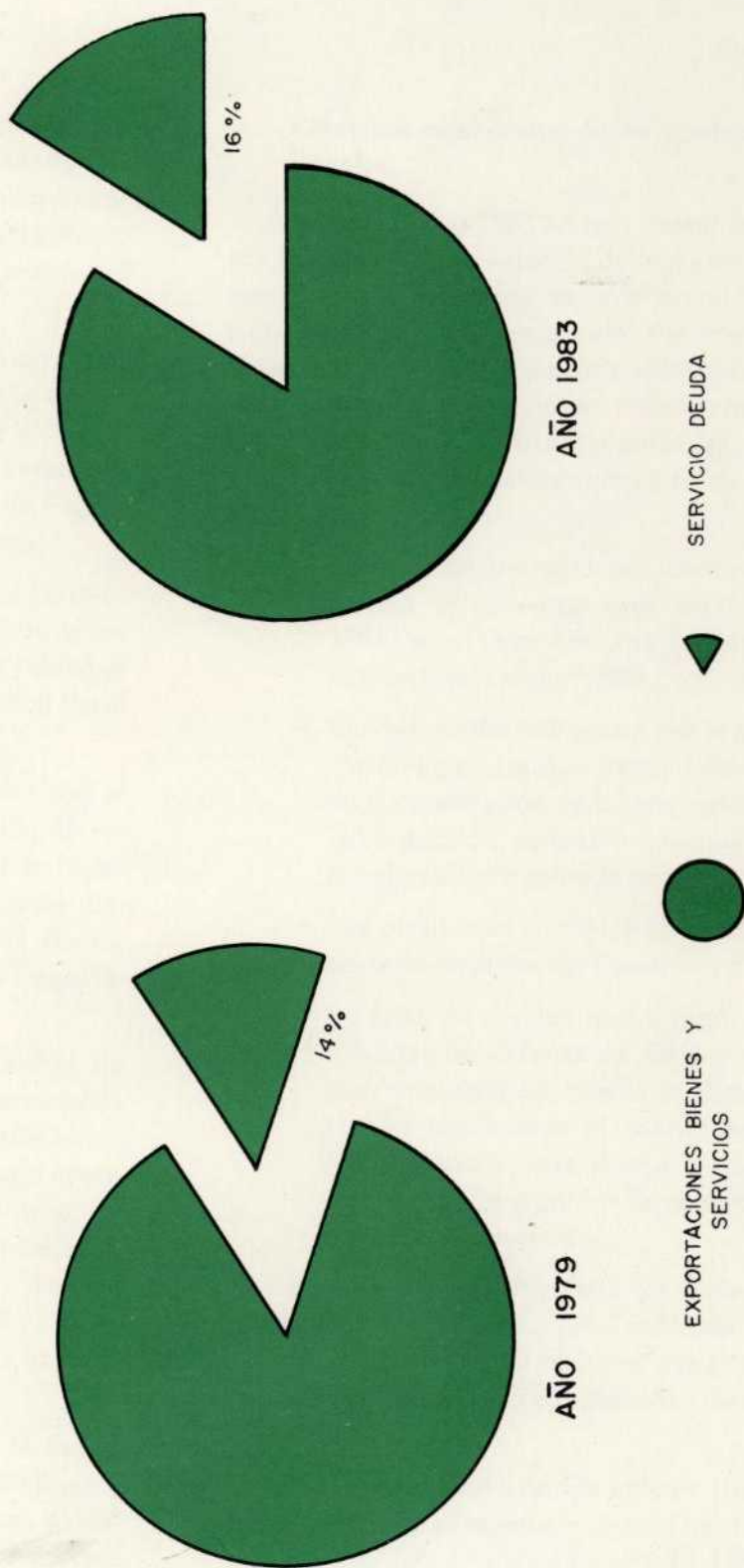


GRAFICO Nº 8

COEFICIENTE DEL SERVICIO DE LA DEUDA PUBLICA EXTERNA
CON RELACION A LAS EXPORTACIONES DE BIENES Y SERVICIOS



L
da
blico
mar
Fina
en 1

L
de a
mica
Gob
del c
Entr

II. PRINCIPALES ACTIVIDADES DE LA SECRETARIA

Las actividades más importantes desarrolladas por la Secretaría de Hacienda y Crédito Público durante el año de 1983, se continuaron enmarcando dentro del Programa de Ordenamiento Financiero que el Gobierno Constitucional inició en 1982.

Este Programa surgió como una alternativa de aplicación inmediata, ante la situación económica prevaleciente al asumir el poder el actual Gobierno. Su finalidad principal es la reducción del desequilibrio fiscal y de la Balanza de Pagos. Entre otros puntos contiene los siguientes:

- Medidas de contención del gasto corriente tanto del Gobierno Central como de los entes descentralizados, con la finalidad de reducir el crecimiento del déficit fiscal del sector público.
- Ajustes en el sistema impositivo con el propósito de reforzar la captación de recursos financieros; para lo cual se hicieron modificaciones a las siguientes Leyes: Ley del Impuesto sobre la Renta, Ley de Impuesto sobre Ventas e Importaciones.
- En conjunto con el Banco Central de Honduras se realizaron negociaciones con el Fondo Monetario Internacional, con el objeto de llegar a un arreglo financiero que permitiera al país utilizar recursos contingentes y compensatorios. En tal sentido, el 5 de noviembre de 1982 se firmó un convenio de stand by por un monto de L. 200.0 millones para apoyo a la Balanza de Pagos.
- Readecuación de una parte de la deuda externa del país contraída por instituciones descentralizadas y empresas privadas con la banca privada internacional, cuyo monto asciende a L. 450.6 millones.

A. Esfuerzos en el campo de los Ingresos Fiscales.

Durante 1982 y 1983 se han hecho esfuerzos por fortalecer la recaudación de ingresos fiscales acorde con el programa de ordenamiento financiero anteriormente comentado. Sin embargo, a pesar de los ajustes fiscales introducidos en 1982, los ingresos se mantuvieron prácticamente estancados (ver Cuadro No. 11); entre las causales principales de este comportamiento se pueden mencionar:

- La recesión mundial que continuó incidiendo en nuestra economía durante 1983, afectando con mayor fuerza los impuestos de exportación.
- La contracción económica por la que atraviesa el país, lo que incide básicamente en la recaudación de los impuestos sobre la producción, consumo y ventas, así como el impuesto sobre la renta.
- Los problemas administrativos en el sistema de recaudación fiscal.
- La falta de divisas que obligó a tomar medidas de defensa de Balanza de Pagos, mediante las cuales el Banco Central ha implantado el control sobre las importaciones, que desde el punto de vista fiscal ha significado una reducción de la base tributaria.

La recaudación de ingresos corrientes alcanzó en 1983 un monto de L. 779.7 millones, que resulta inferior en L. 198.3 millones a la proyección original contenida en el Presupuesto General de la República.

Sin la introducción de los ajustes tributarios los ingresos por el mismo concepto habrían descendido a L. 700.2 millones tanto en 1982 como en 1983 según cifras del cuadro siguiente:

| Descripción | Millones Lps. | |
|---|---------------|--------------------|
| | 1982 | 1983 ^{1/} |
| Recaudación con reforma | 770.1 | 779.7 |
| MENOS: Recaudación sin reforma | 700.2 | 700.2 |
| Rendimiento reforma | 69.9 | 79.5 |
| Impuesto Sobre la Renta | 18.1 | 14.0 |
| Impuesto sobre Ventas | 34.9 | 29.7 |
| Aguardiente y licores compuestos | 3.3 | 4.3 |
| Selectivos al consumo, artículos varios | 1.3 | 1.6 |
| Selectivos al consumo, sobre vehículos | 0.3 | 0.3 |
| Sobre tasa del 20% | 10.3 | 28.0 |
| Derechos de aeropuerto | 0.8 | 0.8 |
| Otros | 0.9 | 0.8 |

^{1/}: Cifras preliminares

El comportamiento de los ingresos corrientes por principales rubros fue el siguiente:

1. Impuesto sobre la Renta.

Durante 1983 el impuesto en mención disminuyó en L. 7.0 millones en relación al nivel alcanzado en 1982; entre las causas que explican este comportamiento se pueden mencionar:

- La caída de la producción nacional, motivada por decrementos de la demanda tanto interna como externa.
- Cambio en el sistema de los pagos a cuenta, consistente en que la cuarta cuota se pagará en marzo de 1984.
- La reducción de la producción industrial y el cierre de varias empresas del sector comercial, como resultado de las medidas de control de las importaciones.

El rendimiento obtenido en 1983 con las reformas hechas en este impuesto en 1982 asciende a L. 14.0 millones.

2. Impuesto sobre la Producción, Consumo y Ventas.

Este rubro experimentó una caída de L. 5.2 millones al pasar de L. 219.2 millones en 1982, a L. 214.0 millones en 1983. Los diferentes impuestos que integran este rubro a excepción de alco-

holes y licores, derivados del petróleo y otros, mostraron leves disminuciones en su percepción tributaria. El impuesto sobre la venta de automóviles nuevos que en 1979 produjo L. 9.6 millones, para 1983 apenas alcanzó la cifra de L. 1.8 millones, consecuente con las restricciones impuestas a las importaciones y al otorgamiento de divisas.

3. Impuesto sobre la Importación.

El impuesto sobre importación se incrementó durante 1983 en L. 23.3 millones (ver Cuadro No. 11), como resultado de un rendimiento de L. 28.0 millones del gravamen general adicional del 20% sobre el valor CIF de todas las importaciones que se realizan en el país, excepto medicinas, sueros, vacunas, leche en polvo, granos básicos, fertilizantes, fungicidas, ganado de raza, etc. ^{1/} y del Acuerdo No. 724 del 11 de julio de 1983, que regula la liquidación de las pólizas de importación correspondientes a permisos provisionales vencidos.

El impuesto normal ^{2/} de importación en 1983 tuvo una caída de L. 6.7 millones, siendo el reflejo de una reducción de L. 50.0 millones en las importaciones de mercaderías y de la desgravación de varios productos que se importan al amparo de los Tratados Bilaterales con Centro

^{1/}: Ver Decreto No. 59 del 2 de agosto de 1982.

^{2/}: Sin incluir el Decreto 54 y la sobretasa del 20o/o sobre el valor CIF de las importaciones.

América, en especial con Guatemala y Costa Rica.

4. Impuesto sobre la Exportación.

El impuesto sobre exportaciones disminuyó en L. 15.3 millones; cabe aclarar que la tendencia a la baja se observó en casi todos los rubros que lo componen, principalmente en el impuesto al banano y al café.

El decremento del impuesto al banano es el resultado de la disminución de la producción exportable, ocasionada por la destrucción de algunas plantaciones de banano por los vientos huracanados del 16 de marzo de 1983 y por el diferimiento del pago del impuesto de la producción exportable de las fincas rehabilitadas por la Tela Railroad Company. La baja del impuesto de exportación de café se asocia con el deterioro de los precios internacionales y la fijación de cuotas.

Cuadro No. 11

INGRESOS CORRIENTES DEL GOBIERNO CENTRAL (Millones de Lempiras)

| Descripción | 1978 | 1979 | 1980 | 1981 | 1982 | 1983 |
|---|--------------|--------------|--------------|--------------|--------------|--------------|
| INGRESOS CORRIENTES | 535.3 | 633.3 | 758.1 | 743.1 | 770.1 | 779.7 |
| Ingresos Tributarios | 508.9 | 583.6 | 703.5 | 705.5 | 715.4 | 712.7 |
| Impuesto sobre la Renta | 123.0 | 148.6 | 229.9 | 179.3 | 198.8 | 191.8 |
| Impuesto sobre la Propiedad | 4.5 | 4.5 | 6.1 | 6.8 | 7.4 | 7.0 |
| Impuesto sobre la Producción, Consumo y Ventas. | 141.5 | 163.3 | 182.1 | 196.1 | 219.2 | 214.0 |
| Cerveza | 25.8 | 32.2 | 35.9 | 35.8 | 35.9 | 34.8 |
| Gaseosas | 4.6 | 5.3 | 9.2 | 10.6 | 10.4 | 9.7 |
| Alcoholes y Licores | 20.9 | 21.9 | 23.9 | 24.4 | 26.1 | 27.9 |
| Derivados del Petróleo | 15.3 | 15.8 | 12.6 | 16.2 | 14.6 | 16.2 |
| Cigarrillos | 14.4 | 15.4 | 21.4 | 25.4 | 31.2 | 26.1 |
| Venta de automóviles nuevos | 8.1 | 9.6 | 8.8 | 6.9 | 5.5 | 1.8 |
| Impuesto general de Ventas | 35.7 | 43.1 | 49.5 | 54.2 | 91.5 | 87.5 |
| Otros | 16.7 | 20.0 | 20.8 | 22.6 | 4.0 | 10.0 |
| Impuesto sobre Servicios y Actividades específicas. | 5.5 | 9.9 | 7.3 | 10.9 | 17.9 | 19.8 |
| Impuesto sobre importaciones | 131.6 | 146.0 | 149.7 | 198.5 | 178.2 | 201.5 |
| Impuesto sobre exportaciones | 102.5 | 111.0 | 128.1 | 113.6 | 93.2 | 77.9 |
| Banano | 35.7 | 48.6 | 49.9 | 45.4 | 45.4 | 34.7 |
| Café | 65.5 | 59.1 | 64.6 | 48.5 | 40.8 | 35.2 |
| Azúcar | * | * | * | 11.4 | 0.9 | * |
| Otros | 1.3 | 3.3 | 13.6 | 8.3 | 6.1 | 8.0 |
| Impuestos varios | 0.3 | 0.3 | 0.3 | 0.3 | 0.7 | 0.7 |
| Ingresos no Tributarios | 26.4 | 49.7 | 54.6 | 37.6 | 54.7 | 67.0 |

FUENTE: Dirección Genral de Presupuesto.

*/: Para estos años los ingresos percibidos en concepto de impuesto sobre exportación de azúcar, se incluyen en el rubro otros.

GRAFICO Nº 9

ESTRUCTURA PORCENTUAL DE LOS INGRESOS
CORRIENTES DEL GOBIERNO CENTRAL

AÑO 1983

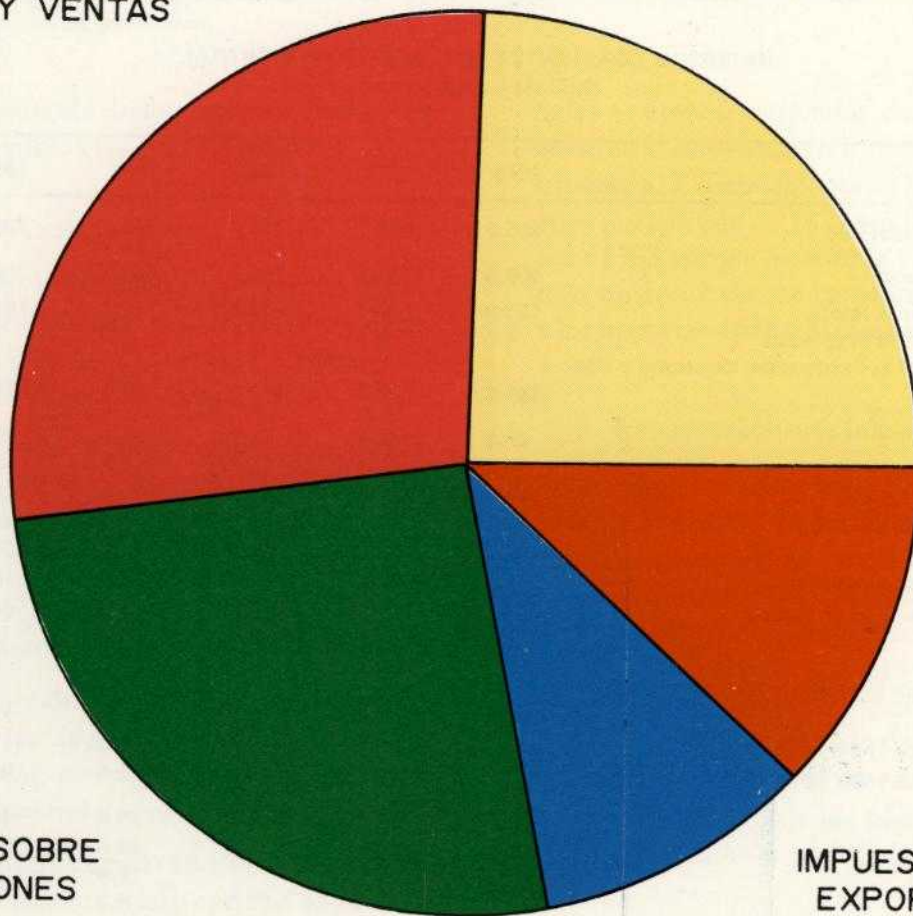
IMPUESTO SOBRE LA PRODUCCION,
CONSUMO Y VENTAS
27.4 %

IMPUESTO SOBRE LA RENTA
24.6 %

OTROS
12.2 %

IMPUESTO SOBRE
IMPORTACIONES
25.8 %

IMPUESTO SOBRE
EXPORTACIONES
10.0 %



MILLONES DE LEMPIRAS

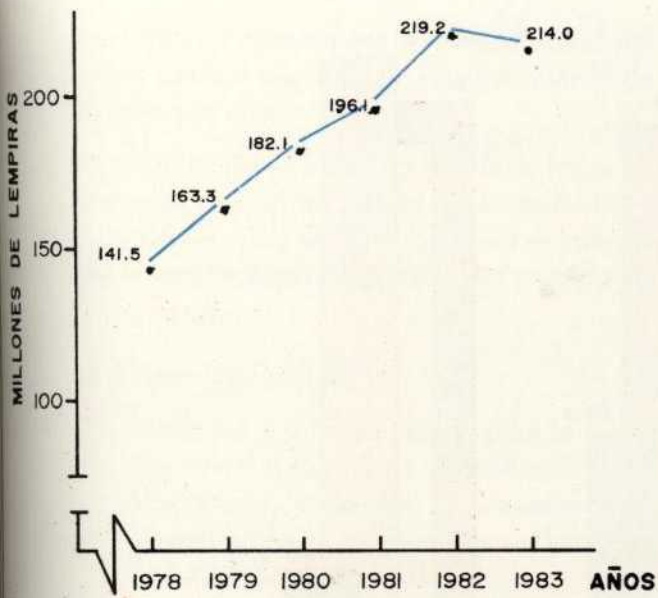
MILLONES DE LEMPIRAS

GRAFICO N° 10

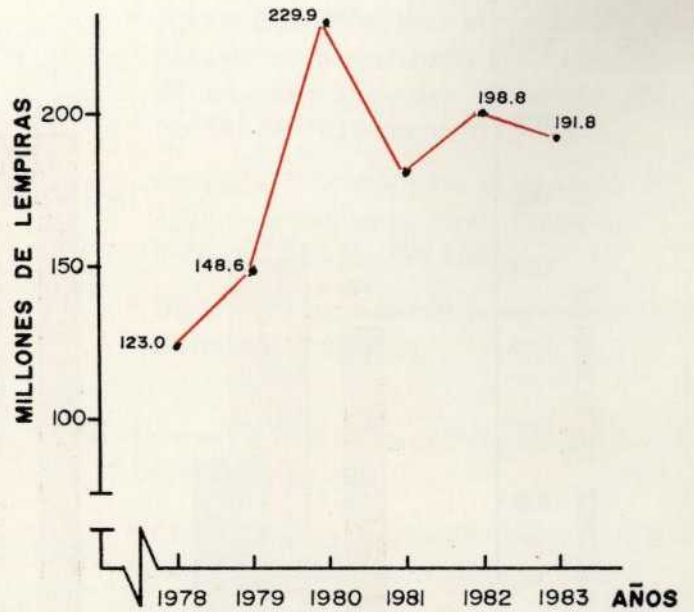
PRINCIPALES FUENTES DE INGRESO DEL GOBIERNO CENTRAL

IMPUESTO SOBRE LA PRODUCCION

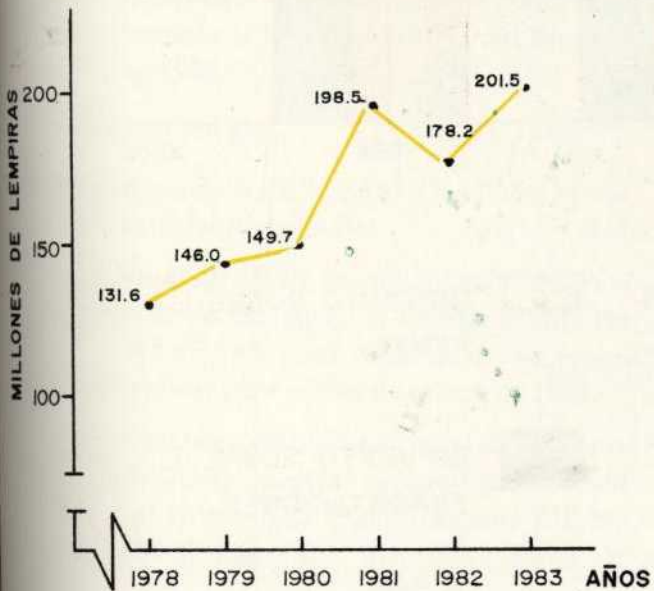
CONSUMO Y VENTAS



IMPUESTO SOBRE LA RENTA



IMPUESTO SOBRE IMPORTACIONES



IMPUESTO SOBRE EXPORTACIONES

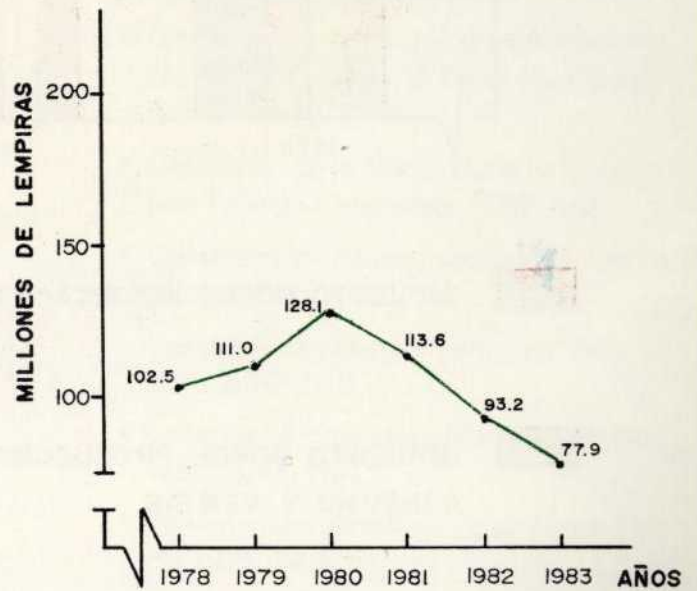
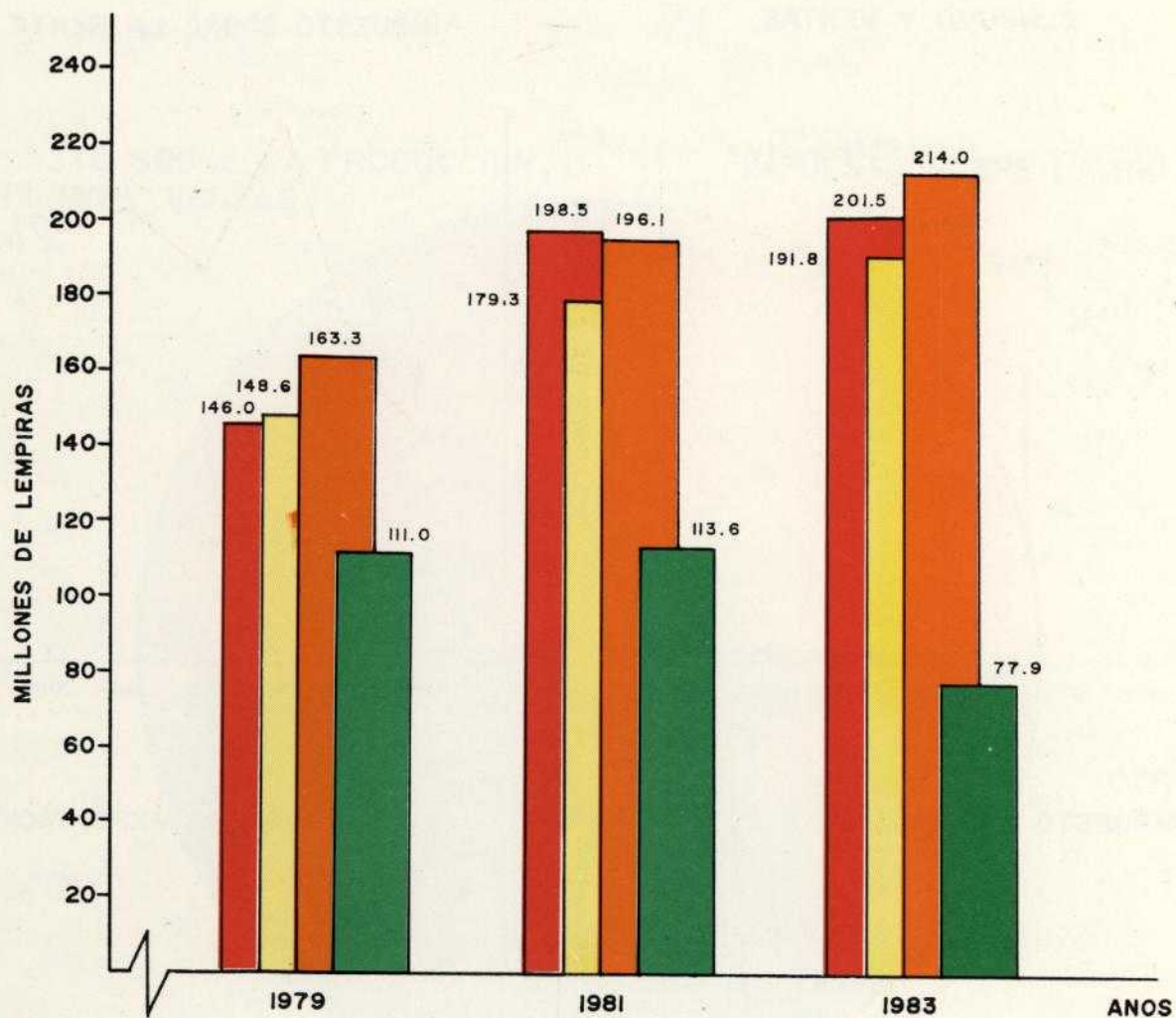





GRAFICO Nº II


PRINCIPALES FUENTES DE INGRESO DEL GOBIERNO CENTRAL



 IMPUESTO SOBRE IMPORTACIONES

 IMPUESTO SOBRE LA RENTA

 IMPUESTO SOBRE PRODUCCION, CONSUMO Y VENTAS

 IMPUESTO SOBRE EXPORTACIONES

B. Acciones en el campo de la inversión pública.

Durante 1983 la Secretaría de Hacienda y Crédito Público continuó enfrentándose a la escasez de recursos internos, para ser utilizados como contraparte en los proyectos de inversión pública que se ejecutan con recursos externos; por esta razón se procedió a revisar los proyectos, dándosele prioridad a aquellos que se encontraban en ejecución y a los que utilizan abundante mano de obra, a fin de cumplir con lo establecido en las políticas de empleo e ingreso del país.

En términos nominales, la inversión real del Gobierno Central mantuvo un nivel similar al de los dos últimos años.

A continuación se presenta la lista de los principales proyectos en los cuales el Gobierno Central invirtió recursos en 1983 (se tomó el criterio de elegir los proyectos cuya ejecución pasa de un millón de lempiras).

1. Educación Pública.

- Inicio del diseño y cálculos para la construcción del Centro de Actualización del Magisterio, viviendas, equipamiento y actualización de docentes. Convenio AID-522-B-040.
- Programa de Expansión y Mejoramiento de la Educación Técnica en Honduras (PEMETH). Convenio BID-692-SF-HO, cuyo inicio se llevó a cabo en 1982, esperándose la finalización total del Proyecto en 1986.

2. Salud Pública.

- Remodelación (CESAMO) Clínica Materno Infantil de La Paz.
- Finalización de la construcción del Hospital de Comayagua, Préstamo BID No. 441-SF-HO, cuya terminación se espera realizar para el mes de marzo de 1984.
- Construcción obra adicional del Hospital de Puerto Cortés, proyectándose finalizar en enero de 1984. Préstamo BID No. 441-SF-HO.

- Aporte al SANAA para el estudio de factibilidad plan maestro y diseño final de agua, estudio que se terminará en enero de 1984. Préstamo BID No. 528-SF-HO.
 - Aporte al SANAA para el estudio y construcción abastecimiento de agua de El Progreso, Puerto Cortés y La Ceiba, los cuales se espera finalizar en el mes de febrero de 1984. Préstamo BID No. 477-SF-HO.
 - Aporte al SANAA para la realización de estudios de preinversión y construcción de acueductos rurales. Préstamo BID No. 587-SF-HO y donación CARE.
 - Aporte al SANAA para el proyecto de agua y saneamiento rural. Convenio de Préstamo AID No. 522-U-036.
 - Desarrollo institucional y mejoramiento de recursos humanos.
- ### 3. Comunicaciones, Obras Públicas y Transporte.
- Construcción y supervisión carretera Ceibita-Santa Bárbara, BCIE.
 - Construcción y supervisión carretera Tegucigalpa-Río del Hombre, BCIE-FCIE.
 - Construcción caminos rurales Región Occidental, PRODERO-BID-613.
 - Inicio de la construcción y supervisión de caminos de acceso al Proyecto Forestal de Olancho, BID-495.
 - Conclusión de la última etapa de la carretera Talanga-Catacamas, BIRF-1341.
 - Construcción caminos vecinales Valle La Masica, BIRF-1901.
 - Construcción caminos vecinales Valle de Yoro, BIRF-1901.
 - Construcción carretera Río Dulce-El Porvenir, BIRF-1901.
 - Construcción carretera Danlí-Santa María, BIRF-1901.

- Transferencia de capital a la Empresa Nacional de Energía Eléctrica para el Proyecto Hidroeléctrico El Cajón (Fondo de Inversiones de Venezuela).
- Desembolsos financieros, préstamos y anticipos a la Empresa Nacional de Energía Eléctrica para el Proyecto Hidroeléctrico El Cajón.
- Construcción carretera Telica-San Francisco de La Paz, BIRF-1901.
- Conclusión última etapa de carretera Catacamas-ENA, BIRF-1341.
- Construcción carretera Santa Rita-Yoro, BID-606.
- Caminos vecinales Planes-Sonaguera, BID-606.
- Caminos vecinales Olomán y Cataguana, BID-606.
- Conclusión de caminos vecinales del Valle La Masica, BID-606.
- Continuación de construcción de caminos vecinales Valle de Comayagua, BID-606.
- Continuación de construcción de caminos Mano de Obra, BID-606.
- Carretera Salamá-La Unión, BID-619.
- Carretera Gualaco-San Estebán, BID-619.
- Carretera Tela-La Ceiba, BID-619.
- Construcción caminos vecinales y de acceso, AID-035.

4. Recursos Naturales.

- Proyecto Investigación y Extensión Agrícola, Convenio BID-555.
- Proyecto Sectorial Agrícola, Convenio AID-522-T-034.
- Proyecto Desarrollo Agropecuario Marcala-Goascorán, Convenio con el Gobierno Suizo.
- Proyecto Desarrollo Rural, Región de Occidente, Convenio con el BID-613.

- Manejo de Recursos Naturales Cuenca Río Choluteca, AID-522-T-168.
- Proyecto Pesca Artesanal, Convenio BID-534.
- Transferencias al INA, Proyecto Bajo Aguán, BID-479.
- Transferencias al BANADESA, Crédito Proyecto Guayape, BIRF-1576.

C. Crédito Externo.

1. Contratación y negociación de créditos externos.

La contratación de nuevos préstamos del Gobierno ascendió al monto de L. 517.8 millones; siendo sus principales fuentes de financiamiento las siguientes:

| | <u>Monto Millones</u> |
|--|---------------------------|
| Banco Centroamericano de Integración Económica (BCIE) | L. 25.0 |
| Agencia para el Desarrollo Internacional (AID) | L. 79.9 |
| Banco Interamericano de Desarrollo (BID) | L. 58.4 |
| Banco Internacional de Reconstrucción y Fomento (BIRF) | L. 90.0 |
| Agencia Canadiense para el Desarrollo Internacional (CIDA) | L. 52.3 |
| Otras instituciones financieras | <u>L. 212.2</u> |
| Total | L. 517.8 |

Acorde con lo propuesto en los planes nacionales de desarrollo el destino por sectores económicos de este crédito ha sido el siguiente:

| | |
|--|--------------|
| Sector energía. | 28.0% |
| Agricultura y comercialización de productos agrícolas. | 25.0% |
| Infraestructura y telecomunicaciones. | 18.7% |
| Educación. | 8.0% |
| Salud. | 7.6% |
| Otros. | <u>12.7%</u> |
| Total | 100.0% |

Como lo muestra el cuadro anterior el destino mayoritario del crédito ha sido el sector energía, debido ésto a la alta inversión que la Empresa Nacional de Energía Eléctrica está realizando en el Proyecto El Cajón.

Los préstamos en negociación del Gobierno con instituciones financieras y gobiernos amigos, ascienden a L. 396.0 millones de acuerdo al desglose siguiente:

| | <u>Monto Millones</u> |
|---|---------------------------|
| Banco Interamericano de Desarrollo (BID) | L. 222.0 |
| Banco Centroamericano de Integración Económica (BCIE) | L. 12.7 |
| Fondos de Inversiones de Venezuela (FIV) | L. 16.0 |
| Varias instituciones holandesas | L. 12.8 |
| República Federal de Alemania | L. 31.0 |
| Banco Mundial | L. 30.0 |
| Gobierno y Bancos franceses. | L. 55.8 |
| Banco Morgan Greenfell en Soisse, S. A. | <u>L. 15.7</u> |
| Total | L. 396.0 |

En 1983 el Gobierno adoptó la política de no conceder avales a empresas con un capital privado mayoritario y limitar los que se concedieron a las empresas autónomas para apoyar actividades productivas. Sin embargo, se avaló la Asociación de Productores de Café (L. 7.5 millones) y a Cementos de Honduras (L. 3.0 millones) por compromisos contraídos antes de la resolución mencionada. El resto se dió en apoyo a proyectos ejecutados por la ENEE. Lo anterior se detalla a continuación:

| | <u>Monto Millones</u> |
|--|---------------------------|
| Fábrica de Alambres Técnicos, S. A. para adquisición de conductos eléctricos, para proyectos (ENEE). | L. 2.6 |
| The Norther Trust Company | |
| Contratistas Harza Engineering, proyectos ENEE | L. 5.0 |
| Asociación de Productores de Café. (para combatir la roya del café). | L. 7.5 |
| Cementos de Honduras, S. A. (para capital de trabajo). | <u>L. 3.0</u> |
| Total | L. 18.1 |

Los convenios de donación suscritos a favor del Gobierno de Honduras durante 1983, ascienden a la cantidad de L. 160.0 millones distribuidos así:

| | <u>Monto Millones</u> |
|---|---------------------------|
| Agencia para el Desarrollo Internacional (AID). | L. 99.0 ^{1/} |
| Banco Interamericano de Desarrollo (BID). | L. 2.3 |
| Gobierno del Japón. | L. 6.5 |
| Comunidad Económica Europea. | L. 45.9 |
| Programa Naciones Unidas, Incorporación a la Mujer Campesina al Proceso Productivo. | L. 2.5 |
| Confederación Suiza para el Desarrollo (COSUDE). | <u>L. 3.8</u> |
| Total | L. 160.0 ^{2/} |

^{1/}: De esta cifra corresponden L. 90.1 al Programa de Recuperación Económica y el resto está dirigido básicamente al sector agrícola y Energía.

^{2/}: En el Cuadro No. 13 se indica el destino del crédito.

Cuadro No. 12

PRESTAMOS CONTRATADOS POR EL GOBIERNO CENTRAL, 1983
(Millones de Lempiras)

| Descripción | Monto |
|--|-----------------|
| BANCO INTERNACIONAL DE RECONSTRUCCION Y FOMENTO (BIRF) | L. 90.0 |
| 2284-HO Tercer Proyecto Crédito Agrícola | 90.0 |
| AGENCIA PARA EL DESARROLLO INTERNACIONAL (AID) | L. 79.9 |
| AID-PL-480 5o. Convenio Importación de Trigo | 10.0 |
| AID-K-046-522-0230 Enmienda No. 2, Programa Recuperación Económica | 4.5 |
| AID-K-046 Enmienda No. 1, Sistema de Agua y Alcantarillado | 7.6 |
| AID-522-T-035 522-0164 Enmienda No. 3, Caminos de Herradura, Caminos de Acceso | 20.0 |
| AID-T-034-522-0150 Enmienda No. 2, Segundo Programa Sectorial Agrícola | 4.0 |
| AID-522-T-041 Desarrollo Actividades Proyecto Manejo de Recursos Naturales | 4.0 |
| AID-K-046 Enmienda No. 1, Programa de Recuperación Económica | 6.0 |
| AID-T-034 Segundo Programa Sectorial Agrícola Recursos Naturales | 6.0 |
| AID-T-048 Mejoramiento Ganadero para Pequeños Agricultores | 6.4 |
| AID-K-046 Programa de Recuperación Económica 522-0230 Enmienda No. 3 | 2.4 |
| AID-K-046 Programa de Recuperación Económica 522-0230 Enmienda No. 4 | 9.0 |
| BANCO INTERAMERICANO DE DESARROLLO (BID) | L. 58.4 |
| BID-692/SF-HO Expansión y Mejora de la Educación Técnica | 40.0 |
| BID-716/SF-HO Comercialización Granos Básicos | 18.4 |
| AGENCIA CANADIENSE PARA EL DESARROLLO INTERNACIONAL (CIDA) | L. 52.3 |
| Gobierno de Honduras, adquisición de transformadores y disipadores s/voltaje s/No | 52.3 |
| BANCO CENTROAMERICANO DE INTEGRACION ECONOMICA (BCIE) | L. 25.0 |
| BCIE-198-10 Desarrollo Rural Integrado Depto. Santa Bárbara PRODESBA, Recursos Naturales | 22.0 |
| BCIE-165-AMP Carretera Tegucigalpa Río del Hombre, SECOPT | 3.0 |
| OTRAS INSTITUCIONES FINANCIERAS | L. 212.2 |
| Kreditanstalt Fur Wiederaufbau Programa de Viviendas Mínimas Rurales | 4.1 |
| The Opec Fund International Development Préstamo Puerto Castilla | 14.5 |
| The Opec Fund International Financiamiento Proyecto El Cajón 340-P | 14.0 |
| Fondo de Inversiones de Venezuela, Financiamiento Proyecto El Cajón C2-HO-05/125 | 31.2 |
| Financiamiento Proyecto El Cajón CHO-024124 | 29.8 |
| Fondo de Financiamiento de las Exportaciones (FINEXPO) Suministro y Montaje de varios equipos y materiales | 36.4 |
| Cooperación Económica de Ultramar Japón, Expansión Central Hidroeléctrica Cañaveral HO-P2 | 22.8 |
| Expansión de las telecomunicaciones en doce ciudades HO-P3 | 59.4 |
| TOTAL PRESTAMOS CONTRATADOS | L. 517.8 |

FUENTE: Dirección General de Crédito Público.

Cuadro No. 13

CONVENIOS DE DONACION SUSCRITOS POR EL GOBIERNO EN 1983
(Millones de Lempiras)

| Descripcion | Monto |
|---|-----------------|
| AGENCIA PARA EL DESARROLLO INTERNACIONAL (AID) | L. 99.0 |
| AID-522-01-74 Sistemas Administrativos Sector Público | 0.5 |
| AID-522-0230 Recuperación Económica Enmienda No. 2 | 25.5 |
| AID-522-0230 Recuperación Económica Enmienda No. 3 | 13.6 |
| AID-522-0230 Recuperación Económica Enmienda No. 4 | 51.0 |
| Restauración Subestación de Transformadores San José | 3.6 |
| AID-522-0157 Enmienda Donación Tecnología Rural | 1.5 |
| AID-522-0157 Enmienda Donación Tecnología Rural | 0.5 |
| Apoyo al Sector Agrícola. | 0.9 |
| Apoyo al Sector Educación | 0.3 |
| Mejoramiento Ganaderos Pequeños Agricultores | 1.1 |
| Mejoras Escuelas Rurales | 0.5 |
| BANCO INTERAMERICANO DE DESARROLLO (BID) | L. 2.2 |
| ATN/SF-2231-HO Sistema de Registro Unico de Contribuyentes, Cuenta Corriente Tributaria | 0.9 |
| ATN/SF-2161-HO Fortalecimiento Instituciones y Capacitación de Personal, Secretaría Educación Pública | 1.3 |
| GOBIERNO DEL JAPON | L. 6.5 |
| Proyecto Demostrativo de Agricultura | 6.5 |
| COMUNIDAD ECONOMICA EUROPEA (CCE) | L. 46.0 |
| Proyecto Desarrollo Integral Valle: Jamastrán, Siria, Oropoli | 29.3 |
| Asistencia Especial para fortalecimiento de Balanza de Pagos | 8.7 |
| Proyecto de Reconstrucción Puente sobre el Río Namasigue | 0.9 |
| Centros Rurales de Almacenamiento | 1.6 |
| Proyecto Saneamiento Básico a la Zona del Departamento de Olancho | 1.1 |
| Proyecto Construcción Caminos de Acceso IHCAFE | 0.2 |
| Proyecto Ampliación Tiendas Populares BANASUPRO | 0.6 |
| Proyecto Reconstrucción Puente Internacional sobre Río Guasaule | 3.6 |
| PROGRAMA DE NACIONES UNIDAS | L. 2.5 |
| Incorporación de la Mujer Campesina al Proceso Productivo | 2.5 |
| CONFEDERACION SUIZA PARA EL DESARROLLO (COSUDE) | L. 3.8 |
| TOTAL CONVENIOS DE DONACION | L. 160.0 |

FUENTE: Dirección General de Crédito Público.

Cuadro No. 14

PRESTAMOS EN PROCESO DE NEGOCIACION EN 1983
(Millones de Lempiras)

| Instituciones Financieras | Monto |
|--|-----------------|
| 1. Gobierno Francés y Banco Francés. | L. 55.8 |
| Compra de bienes y servicios para Planta Telefónica en San Pedro Sula. | 11.8 |
| Compra de bienes y servicios en Francia para equipamiento de aeropuertos, ayuda a navegación aérea. | 14.1 |
| Compra de equipos médicos para habilitación del Hospital Leonardo Martínez | 20.2 |
| Banco Francés. | |
| Financiamiento Proyecto Hidroeléctrico Santa María del Real Olancho | 4.6 |
| Financiamiento Proyecto Hidroeléctrico Santa María del Real Olancho. | 5.1 |
| 2. Banco Interamericano de Desarrollo. | L. 222.0 |
| Financiamiento incremento al aumento de costos Proyecto "El Cajón". | 180.0 |
| Proyecto cuatro ciudades SANAA. | 42.0 |
| 3. Banco Centroamericano de Integración Económica. | L. 12.7 |
| Ampliación a préstamo para terminar Campaña Sigatoka Negra. | 12.0 |
| Estudio para enriquecimiento proteínico del banano a través de la fermentación sólida, para alimentación animal. | 0.7 |
| 4. Fondo de Inversiones de Venezuela. | L. 16.0 |
| Financiamiento Proyecto "El Cajón". | 16.0 |
| 5. Varias Instituciones Holandesas. | L. 12.8 |
| Gobierno Holandés. | |
| Instalación de una Planta Extractora de Aceita de Palma Africana en Guaymuras. | 4.1 |
| Amsterdam Rotterdam Bank. | |
| Adquisición de una planta extractora de Aceite de Palma Africana. | 4.0 |
| F.M.O. | |
| Adquisición de una planta extractora de Aceite de Palma Africana en Guaymas Depto. de Yoro. | 4.7 |
| 6. Varias instituciones alemanas. | L. 46.7 |
| República Federal Alemana. | |
| Proyecto de Cooperación Financiera. | 31.0 |
| Banque Morgan Gruenfeld en Soisse, S. A. | |
| Estación Terrena de Comunicación por Satélite. | 15.7 |
| 7. Banco Mundial. | 30.0 |
| Proyecto de Mejoramiento de Suministro de Agua, y Sistema de Drenaje San Pedro Sula. | 30.0 |
| TOTAL PRESTAMOS EN NEGOCIACION | L. 396.0 |

FUENTE: Dirección General de Crédito Público.

2. Renegociación de la Deuda Externa

Durante el año 1983 el Gobierno continuó con el proceso de renegociación de la deuda externa contraída por instituciones públicas con la banca privada internacional, así como de la deuda avalada por el Estado. El 4 de febrero de 1983 se firmó un Memorándum de Entendimiento que establece un monto a ser refinanciado por la cantidad de L. 241.0 millones, que corresponde al vencimiento del principal de los años 1981, 1982 y 1983, también se lograron acuerdos con respecto a la tasa de interés, plazos y otras condiciones. Cabe aclarar que el cambio ocurrido en la Presidencia del Comité Coordinador de Bancos Extranjeros (del Wells Fargo Bank pasó al Bank of America) ha retrasado la firma definitiva del Convenio de Readequación de la Deuda Externa; ya que la nueva coordinación exigió más estudios de la economía hondureña. Para asesorar en el proceso de renegociación se contrató los servicios de la firma consultora Lemman and Brothers International Inc. Se espera que en un plazo prudencial se llegará al fin del proceso de renegociación.

D. Deuda Interna

Frente al estancamiento de los ingresos corrientes y ante la imposibilidad de reducir más el gasto, el Gobierno tuvo que recurrir a la utilización de crédito interno, mediante la emisión de bonos financieros y de la deuda pública para poder financiar en parte la brecha fiscal y a la vez estimular el desarrollo del mercado financiero nacional.

En 1982 la emisión de bonos financieros fue por un monto de L. 40.0 millones ^{1/}, vendiéndose L. 32.6 millones en ese año. Durante 1983 el Congreso Nacional autorizó una emisión de hasta L. 100.0 millones denominada "Bonos Financieros 1983". Al 28 de diciembre se habían colocado L. 62.3 millones.

Las emisiones de bonos financieros antes mencionadas se hicieron de acuerdo a las modalidades siguientes:

- Bonos de Clase A, a dieciocho meses plazo al 13% de interés anual, pagaderos semestralmente.
- Bonos de Clase B, a doce meses plazo y al 12% de interés anual, pagaderos semestralmente.
- Bonos de Clase C, a seis meses plazo, al 11% de interés anual, pagaderos semestralmente.

En el Decreto No. 80 del 22 de agosto de 1982, mediante el cual se autorizó la emisión de los Bonos Financieros 1982, se establece que éstos podrían ser nominativos y al portador, modalidad que es aplicable a los de 1983. Los nominativos para ser adquiridos por las instituciones descentralizadas del Estado y el sector privado en general y los bonos al portador para ser adquiridos por el público. Los intereses devengados por los bonos en mención están exentos del pago del Impuesto sobre la Renta.

Para el cierre presupuestario del año el Gobierno Central emitió bonos de la deuda pública por L. 300.0 millones; de este modo las Letras de Tesorería emitidas durante el año se convierten en bonos de la deuda pública. Estos bonos son redimibles a la vista a un plazo de 10 años y a una tasa de interés del 10% anual.

Además, con el propósito de dotar de fondos de contraparte local a la Corporación Forestal Industrial de Olancho (CORFINO) se autorizó la emisión de L. 14.0 millones de Bonos Financieros CORFINO, mediante el Decreto No. 215 del 26 de noviembre de 1983, a un interés del 10% anual, pagaderos semestralmente, para ser colocados en el sector privado.

E. Preparación y revisión de Proyectos de Ley y estudios específicos

La Secretaría de Hacienda y Crédito Público ha venido trabajando en la elaboración de un conjunto de proyectos de ley, algunos de los cuales ya han sido sometidos al Congreso Nacional con

1/: Ver Decreto No. 80 del 22 de agosto de 1982.

el propósito de dotar al Ministerio de instrumentos legales modernos, para un mejor cumplimiento de sus atribuciones.

- Proyecto de Ley Orgánica de la Superintendencia de instituciones descentralizadas, presentado al Congreso Nacional en octubre de 1983. El objetivo de esta ley es proporcionar un marco legal al Ministerio, que le permita exigir a dichos organismos cumplir con los programas y presupuestos aprobados dentro de los lineamientos del Plan Nacional de Desarrollo.
- Anteproyecto de Ley de Endeudamiento y Crédito Público, elaborado por la Dirección General de Crédito Público; este Anteproyecto se encuentra actualmente en la etapa de discusión interinstitucional. Tiene como objetivo ordenar el endeudamiento del Estado tanto interno como externo y establecer normas que regulen la negociación de los contratos, así como la administración y control de la deuda pública.
- Revisión del Anteproyecto del Arancel de Importación y Exportación que permita al país contar con un moderno sistema arancelario basado en la Nomenclatura del Consejo de Cooperación Aduanera (NCCA).
- Elaboración del Anteproyecto de Ley de Aduanas y su Reglamento, con el objetivo de dotar al servicio aduanero nacional de una legislación moderna, que recoja en su contexto las modernas disposiciones del comercio internacional y las recomendaciones de entidades y foros especializados.

F. Mejoramiento Administrativo.

Con el propósito de que la Secretaría de Hacienda y Crédito Público cumpla más eficientemente sus responsabilidades administrativas, patrimoniales, financieras y de fiscalización se

procedió mediante Decreto No. 35 del 18 de marzo de 1983, a la creación de dos Subsecretarías la de Ingresos y la de Crédito Público y Administración.

Con el objeto de mejorar la administración y recaudación de impuestos durante 1983 se contó con la asesoría de la Oficina de Rentas Internas de los Estados Unidos ^{1/} llevándose a cabo las siguientes acciones:

- Revisión de los métodos actuales de selección de declaraciones de impuestos para ser verificadas por auditores, sugiriendo mecanismos para mejorar la calidad de la selección e introducir el uso del computador para asistir tal proceso.
- Revisión de los procedimientos usados por la Dirección General de Tributación (DGT) para controlar a los productores del alcohol, asegurando el pago del respectivo impuesto, impartiendo además un curso de entrenamiento para los inspectores que trabajan en las destilerías.
- Creación de un departamento dependiente de la DGT, encargado de la actividad administrativa y legal de la recaudación de impuestos. Este nuevo departamento tiene un grupo especial de inspectores para detectar a los contribuyentes morosos u omisos que no respondan a los avisos enviados por el correo.
- Fortalecimiento del departamento de procesamiento de datos de la DGT como punto de enlace entre el Centro Nacional de Informática (CENI) y la DGT. Este Departamento coordina y controla la solicitud de servicios de la DGT al CENI. A la vez, se responsabiliza de la entrada de información a la cuenta corriente y revisión de la calidad de trabajo recibido del CENI.

El 8 de febrero de 1983 el Gobierno de Honduras procedió a la firma de un contrato con la AID, según el cual la firma Clapp and Mayne

^{1/}: Mediante Convenio AID Grant No. 522-0174.

proveerá la asistencia técnica necesaria para ejecutar el "Proyecto de Administración para el Desarrollo". Los logros más importantes alcanzados dentro del marco de este Proyecto son:

- Se iniciaron conversaciones entre el Banco Central de Honduras y el Ministerio de Hacienda y Crédito Público, para mejorar las operaciones con la Tesorería General de la República.
- Se preparó un anteproyecto de ley para enmendar la Ley de la Proveeduría General de la República, con el objeto de llevar a cabo una reorganización de carácter funcional a esta unidad. Consecuente con lo anterior, se revisaron los reglamentos de licitaciones y de delegados compradores.
- Se mecanizaron los procedimientos administrativos y de información en la Tesorería General de la República, Dirección General de Crédito Público, Proveeduría General de la República, CENI.
- Se diseñó un plan de capacitación para el Procesamiento Electrónico de Datos con el propósito de capacitar en dicha técnica al personal que actualmente no está capacitado al nivel máximo deseado. Este Plan incluye los siguientes programas:
 - Capacitación básica.
 - Capacitación especializada.
 - Capacitación del personal gerencial, supervisores y usuarios.
- Con el objeto de maximizar y racionalizar las funciones de la Unidad de Asesoría Técnica de la Secretaría y después de un análisis objetivo se elaboró el Manual de Organización de la Unidad; en éste se agrupan coherente y homogéneamente las funciones en áreas específicas de acuerdo a las condiciones y necesidades de la Secretaría.
- Se hizo un diagnóstico del Departamento de Personal del Ministerio, después del

cual se reorganizó el Departamento con el fin de poner en práctica funciones técnicas de administración de personal como selección, evaluación de servicios, inducción de personal, etc.

- También se elaboró el Manual de Organización del Departamento de Personal, con el fin de describir la estructura y funciones del mismo para que sirva de guía en las actividades propias del Departamento, beneficiándose no sólo la Unidad sino que toda la Secretaría, quedando definidas las atribuciones de los demás encargados de personal en las Direcciones Generales.
- Con el objeto de maximizar las acciones que se desarrollan en la Sección de Protección Industrial y de Exenciones y Franquicias se procedió a elaborar un análisis de dicha sección, cubriéndose los siguientes aspectos: organización y estructura de la sección, procedimientos de ingresos, notas de crédito y autorización de venta de vehículos, sistemas de información y control, apoyo logístico, atención al usuario.

G. Otras Actividades

1. Participación en Juntas Directivas de Organismos Descentralizados.
 - El Ministerio de Hacienda y Crédito Público es parte integrante de las juntas directivas de algunas instituciones descentralizadas; por lo tanto, participa en la toma de decisiones que éstas adoptan y que competen a esta Secretaría. Asimismo, se contribuye a solventar los problemas emergentes que afectan la eficiencia administrativa de tales instituciones.
 - Los organismos en los cuales el Ministerio tiene representación a través de sus juntas directivas son los siguientes: Corporación Hondureña de Desarrollo

Forestal (COHDEFOR), Financiera Nacional de la Vivienda (FINAVI), Corporación Forestal Industrial de Olancho (CORFINO), Empresa Nacional de Energía Eléctrica (ENEE), Banco Nacional de Desarrollo Agrícola (BANADESA), Corporación Nacional de Inversiones (CONADI), Instituto Hondureño de Mercado Agrícola (IHMA), Corporación Hondureña del Banano (COHBANA), Centro de Desarrollo Industrial (CDI), Empresa Hondureña de Telecomunicaciones (HONDUTEL), Banco Municipal Autónomo (BANMA), Crédito Prendario Popular, Instituto de Jubilaciones y Pensiones para los Empleados y Funcionarios del Poder Ejecutivo (INJUPEP), Instituto de Jubilaciones y Pensiones del Magisterio (INPREMA), Dirección de Fomento Cooperativo (DIFOCOOP), Fondo Hondureño de Preinversión (FOHPREI), Instituto de Crédito Educativo (EDUCREDITO), Instituto Hondureño del Café (IHCAFE).

2. Participación en Comisiones Ad-hoc.

- En el primer semestre de 1983 se creó la Comisión Administradora del Petróleo, a iniciativa del Ministerio de Hacienda y Crédito Público, participando también el Ministerio de Economía y Comercio y el Banco Central de Honduras. Se dictaron medidas tendentes a incrementar los ingresos fiscales a través de la uniformidad de la política de compra-venta y comercialización del petróleo. Asimismo, se emitieron las disposiciones legales para la mejor administración de la factura petrolera.
- A solicitud de la comisión binacional (Ministerio de Recursos Naturales, Instituto Nacional Agrario, Agencia Internacional para el Desarrollo), de enero a abril se participó en las subcomisiones que analizaron las recomendaciones de la Misión Presidencial Agrícola de los Estados

Unidos, referente al comercio e inversiones, recurso forestal y crédito agrícola. Tales subcomisiones fueron integradas conjuntamente con el Ministerio de Recursos Naturales, el INA, la COHDEFOR, Banco Central de Honduras, la Secretaría Técnica del CONSUPLANE, el Ministerio de Economía y Comercio, el COHEP y FECORAH.

- Durante los meses de junio y agosto y en conjunto con el Ministerio de Economía y la Secretaría Técnica del CONSUPLANE, por iniciativa de Industrias Químicas CONRAD, S. de R. L. se realizó un estudio de la viabilidad del Proyecto de Calaguala, consistente en el cambio del frasco de venta al público de ese medicamento. Este proyecto fue ejecutado a finales del año.
- De agosto a septiembre a solicitud del Ministerio de Economía y Comercio, se integraron comisiones en conjunto con el Ministerio de Recursos Naturales, el Banco Central de Honduras, la Secretaría Técnica del CONSUPLANE y el INA, con el objeto de analizar y actualizar las leyes de incentivos al desarrollo industrial y agropecuario, así como estudiar los trámites actuales para la obtención de exoneraciones fiscales.
- A solicitud del Ministerio de Recursos Naturales, conjuntamente con la Secretaría Técnica del CONSUPLANE, el INA y el INVA, se integraron comisiones durante los meses de mayo a noviembre, para formular un programa nacional de vivienda rural.
- Se implementaron las recomendaciones institucionales emanadas de un estudio elaborado el año pasado para mejorar la situación de FINAVI. En tal sentido, el Ministerio de Hacienda y Crédito Público ha jugado un papel fundamental.
- Por iniciativa del Ministerio de Economía y Comercio, durante los meses de sep-

tiembre a noviembre, se formó parte de la comisión interinstitucional para la elaboración y revisión del Proyecto de Ley de Fomento a las Exportaciones, el que fue aprobado por el Congreso Nacional en el mes de noviembre. Además de la Secretaría formaban parte de esa comisión, el Ministerio de Economía y Comercio, el Banco Central de Honduras, la Secretaría Técnica del CONSUPLANE y la Asociación Nacional de Exportadores.

- Conjuntamente con la Secretaría Técnica del CONSUPLANE, el Banco Central de Honduras, el Ministerio de Economía y a solicitud de la primera, se integró una comisión para la revisión de la documentación elaborada por la Secretaría de Integración Económica Centroamericana (SIECA), para la reunión interagencial organizada por los países centroamericanos, celebrada en Bruselas en septiembre. La finalidad de dicha reunión fue obtener recursos financieros para la ejecución de proyectos de desarrollo en el área.
- Por iniciativa del Ministerio de Economía y Comercio se formó parte de la comisión interinstitucional que elaboró los comentarios económico-jurídicos en torno al tratado entre Honduras y los Estados Unidos, respecto al fomento y protección recíproca de inversiones; con el propósito de contar con elementos de juicio que sirvieran de marco para las negociaciones del tratado. También formaron parte de dicha comisión el Banco Central de Honduras, la Secretaría Técnica del CONSUPLANE y el Ministerio de Economía y Comercio.
- El grupo técnico constituido en 1982 a iniciativa del Ministerio de Hacienda y Crédito Público, conjuntamente con el Banco Central de Honduras y la Secretaría Técnica del CONSUPLANE continuó con el proceso de renegociación de la

deuda externa con la banca privada extranjera.

- A solicitud del Ministerio de Economía y Comercio, se participó en las comisiones mixtas bilaterales entre Honduras y los demás países de Centro América y Panamá, con el objeto de revisar los tratados bilaterales de comercio para la firma, ampliación y elaboración de nuevos tratados.
- Conjuntamente con el Ministerio de Recursos Naturales y a convocatoria de éste, se integró la comisión que elaboró el proyecto de Ley de Hidrocarburos; instrumento legal que establece los derechos y atribuciones tanto del Estado como de las empresas que se dedican a esta actividad.
- A iniciativa del Ministerio de Hacienda y Crédito Público junto con el Ministerio de Economía y Comercio, el Banco Central de Honduras y la Secretaría Técnica del CONSUPLANE se constituyó una comisión con el objeto de unificar criterios con el sector importador en lo referente a modificaciones de tarifas establecidas en el nuevo arancel.
- El Ministerio de Hacienda y Crédito Público, a través de una Oficialía de Enlace Permanente dentro de la Unidad Técnico-Administrativa (UTA), participó en la implementación del Segundo Programa Sectorial Agrícola, cuyo objetivo principal es el de incrementar los ingresos de la población rural de escasos recursos a través del desarrollo de la capacidad del sector agrícola para absorber y utilizar de manera más eficiente los recursos internos y externos.
- Asimismo, el Ministerio participó en la ejecución del Proyecto "Reforzamiento de la Reforma Agraria y Desarrollo Rural Integrado", que incluye el área de Danlí (Valle de Jamastrán y Oropolí) y la Región de Talanga.

- El Ministerio de Hacienda y Crédito Público y el Ministerio de Recursos Naturales negociaron con AID la reprogramación de los fondos generados a través del Programa de Alimentos para el Desarrollo (PL-480), con el propósito de utilizar en forma óptima y de inmediato dichos recursos.
- Con el objeto de buscar apoyo presupuestario que apunte a la disminución de la brecha financiera, se han negociado con AID fondos provenientes del Programa de Recuperación Económica.
- De septiembre a diciembre, el Ministerio elaboró un estudio preliminar sobre la administración, control y evaluación de los incentivos fiscales al desarrollo industrial. En este sentido, se recomendaron acciones concretas que por un lado permitirán administrar correctamente el instrumento de incentivos fiscales y por otro optimizar el tiempo invertido y las labores del personal.
- Los ejecutivos y cuadros técnicos de esta Secretaría de Estado atendieron misiones de organismos internacionales y gobiernos amigos, por ejemplo del Fondo Monetario Internacional, Banco Mundial, Naciones Unidas, Agencia Internacional para el Desarrollo, Banco Interamericano de Desarrollo, Comunidad Económica Europea, Taiwan, Japón, Alemania, Francia y Canadá.

H. Actividades por Dependencia.

A continuación se presenta un resumen de las labores que durante 1983 fueron desempeñadas por cada una de las unidades administrativas y ejecutoras que integran la Secretaría de Hacienda y Crédito Público.

1. Dirección General de Presupuesto.

Dependencia del Ministerio de Hacienda y Crédito Público que tiene a su cargo la formula-

ción, programación, ejecución y evaluación del Presupuesto General de Ingresos y Egresos de la República y mediante la fiscalización preventiva ejerce el control del mismo. Las principales actividades realizadas durante el año 1983 son las siguientes:

- Se pusieron en práctica las medidas tendientes a la reorientación del gasto público, en tal forma que no se entorpeciera el normal desenvolvimiento de programas y proyectos en ejecución de interés nacional.
- Se presentó al Congreso Nacional el Proyecto de Presupuesto de Ingresos y Egresos de la Nación de 1984, asignándoles topes presupuestarios a cada Ministerio con el objeto de lograr una efectiva racionalidad de los fondos públicos en concordancia con las perspectivas reales de recaudación del próximo ejercicio fiscal dada la difícil situación económica y financiera del país.
- Se giraron instrucciones a las instituciones descentralizadas en el sentido de que su presupuesto de ingresos fuese lo más realista posible, ajustando sus obligaciones financieras a sus ingresos reales, para lo que se consideró como compromisos prioritarios, la deuda interna y externa, gastos fijos, inversiones y otros compromisos enmarcados en las políticas de austeridad.
- Se hicieron estudios de readecuación de los diferentes renglones que conforman el gasto público a fin de atender necesidades no contempladas en el Presupuesto de Ingresos y Egresos de la Nación.
- Con el propósito de fortalecer el control y seguimiento de la gestión de las instituciones descentralizadas, la Dirección General de Presupuesto llevó a cabo las siguientes actividades:

- Realización de estudios y dictámenes de los planes y presupuestos anuales de los organismos autónomos y empresas públicas para el año 1984.
- Establecimiento de normas para la ejecución presupuestaria de las instituciones descentralizadas.
- Llevar un control sistemático de las actividades económico-financieras y administrativas de las instituciones.
- Se formó parte del grupo interinstitucional que elaboró el plan de recuperación de la cartera crediticia de CONADI, presentada en su oportunidad al Banco Mundial.
- Durante 1983 la Dirección General de Presupuesto mediante su Departamento de Contraloría de Proyectos, logró llevar un seguimiento completo de los diferentes proyectos que se ejecutaron en el referido año, a través del sistema de ruta crítica, entre los más importantes tenemos: Proyecto Saneamiento Ambiental Básico (PROSABA), Programa Nacional de los Servicios de Salud (PRONASSA), Desarrollo Institucional, Plan Maestro para Tegucigalpa, Acueductos Rurales II Etapa, Acueductos tres Ciudades (Puerto Cortés, El Progreso, La Ceiba) Proyecto de Agua y Saneamiento Rural, Proyecto Hidroeléctrico El Cajón, Carretera La Unión-Name, Carretera Gualaco-San Esteban, Carretera Planes-Sonaguera, Carretera Ceibita-Santa Bárbara, Construcción caminos de acceso, Construcción caminos vecinales (PRODERO), 8o. Proyecto Carreteras, Construcción Carretera Tegucigalpa-Río del Hombre.
- Se elaboró el Anteproyecto de Ley de instituciones descentralizadas.

2. Dirección General de Tributación

Es el organismo responsable de la ejecución y control del Programa Aplicación de Leyes

Tributarias de carácter fiscal interno. Durante 1983 la Dirección General de Tributación realizó las siguientes actividades:

- Se orientaron esfuerzos para lograr el cumplimiento de las obligaciones impositivas, para tal efecto se mantuvo una coordinación y supervisión adecuadas en el desarrollo de las labores que corresponden a las funciones básicas de las administración tributaria cuales son: recaudación, fiscalización y cobranza de los impuestos.
- Se logró la recuperación de impuestos en mora por un valor de L. 26.6 millones que corresponden a 6,570 casos tramitados, el 63% de éstos se realizaron vía requerimientos administrativos y judiciales.
- Se llevaron a cabo 7,280 auditorías de campo y de oficina con un total de 10,862 declaraciones de renta, ventas y herencias revisadas; ello dió lugar a resultados sumamente positivos, por cuanto se logró un impuesto adicional al propio cómputo por L. 28.2 millones.
- Como actividad relevante la Dirección recibió asesoría técnica externa de la Agencia Internacional para el Desarrollo Internas (AID), a través de la Oficina de Rentas de Estados Unidos, en las áreas de auditoría, recaudación, adiestramiento, organización y métodos con el objeto de alcanzar un mejoramiento administrativo y como consecuencia obtener un mayor rendimiento de las obligaciones impositivas a cargo de esta Dirección.

3. Dirección General de Aduanas

Es la Dependencia de la Secretaría de Hacienda y Crédito Público que desempeña las funciones de control y fiscalización de las actividades aduaneras mediante la correcta aplicación de las leyes, con el fin de garantizar la mayor eficiencia en el servicio que se presta a los usuarios y salvaguardar los del Estado.

Actividades desarrolladas.

- Creación de la carrera de Administración Aduanera en la Universidad Nacional Autónoma de Honduras (UNAH), otorgándose dieciocho becas para igual número de empleados seleccionados.
- Elaboración del Anteproyecto de Ley de Aduanas que se encuentra en su última fase de revisión para ser enviada al Congreso Nacional.
- Revisión del Proyecto del Arancel y de la Ley de Valoración Aduanera y sus respectivos reglamentos.
- Se practicaron auditorías a diferentes almacenes, así como la aplicación de multas por infracción al Artículo No. 35 del Reglamento de Almacenes y Depósitos Fiscales y Artículo No. 79 de la Ley de Aduanas y otros, lo que arrojó ingresos al Tesoro por L. 3.7 millones.
- Asimismo, se ingresaron al Fisco L. 1.9 millones provenientes de auditorías practicadas y reparos formulados en las diferentes aduanas.
- En el campo de la investigación aduanera el Departamento respectivo realizó acciones que propiciaron la retención de vehículos habidos dolosamente, el decomiso de mercaderías, investigaciones de contrabando, etc. que permitieron recaudar en concepto de multa la cantidad de L. 1.1 millones.
- El Departamento Legal envió a la Procuraduría General de la República 13 certificaciones para su respectivo cobro judicial, así como denuncias ante tribunales competentes y acusaciones por defraudación fiscal que generaron L. 2.4 millones en concepto de cobros y multas.
- A través del Departamento de Valoración se logró el pago de L. 3.8 millones en concepto de avalúo de vehículos, ajustes a priori realizados por las Oficinas de Valoración y otros.

- Se realizó en Tegucigalpa la Cuarta Reunión de Directores Nacionales de Aduanas de América Latina, España y Portugal.
- Se procedió a la revisión y análisis del formato único de pólizas y de los reglamentos de valoración y regulación del tránsito centroamericano.

4. Dirección General de Crédito Público

Es el organismo que realiza las funciones de dirigir, supervisar y controlar todas las gestiones conducentes a la negociación, contratación y readecuación de la deuda pública.

Dentro de las tareas más relevantes desempeñadas por la Dirección durante 1983 pueden mencionarse las siguientes:

- Se continuó la discusión del Anteproyecto de Ley de Crédito Público con las unidades técnicas y administrativas más importantes del Ministerio. Asimismo, se envió dicho Anteproyecto al Consejo Superior de Planificación Económica y Banco Central de Honduras, con el objeto de conocer sus opiniones y comentarios al respecto.
- Se fortaleció el aspecto jurídico-administrativo de las negociaciones y contrataciones de préstamos.
- En lo referente a la actualización de la Deuda Externa se coordinaron esfuerzos con las diferentes instituciones descentralizadas.
- Durante 1983 se prosiguieron las actividades tendientes a obtener información de la deuda interna.
- La Dirección General envió a su personal a recibir diferentes cursos de capacitación, tales como:
 - Análisis y procedimientos administrativos para desembolsos de préstamos.
 - Cursos de relaciones humanas.

- Planificación y análisis de sistemas de información
- Administración por objetivos
- Con el propósito de conocer el trámite de desembolsos utilizados por el Banco Mundial, se enviaron dos funcionarios de la Dirección a la sede de este organismo por un lapso de 15 días.
- La Dirección General de Crédito Público ha colaborado con la firma Lemman and Brother International, Inc., ofreciendo información referente a los préstamos externos contratados por el Gobierno e instituciones descentralizadas; a fin de facilitarle a esta firma los elementos para la realización de los estudios complementarios exigidos por el Comité Coordinador de la Banca Comercial Internacional para concluir el proceso de renegociación de la deuda externa.

5. Contaduría General de la República.

La Contaduría General de la República es la unidad administrativa central y rectora del Sistema de Contabilidad Gubernamental, en tal sentido tiene por finalidad dirigir y desarrollar el funcionamiento de dicho sistema en el Gobierno Central, siendo sus fuentes de información la Dirección General de Presupuesto, la Tesorería General de la República y la Dirección General de Crédito Público.

Actividades realizadas durante 1983:

- Análisis, revisión y corrección de 58 Estados Financieros de las instituciones descentralizadas.
- Elaboración del informe sobre la situación financiera consolidada del sector público al 31 de diciembre de 1982.
- Se recibieron cursos de técnicas de archivo y microfilmación, principios contables, análisis financiero y contabilidad gubernamental.

- Actualmente se elabora el catálogo de bienes nacionales a fin de formar el "Clasificador de Bienes del Estado".
- A nivel nacional se está trabajando en la formación del archivo de todos los vehículos propiedad del Estado de Honduras, asignados a ministerios, dependencias e instituciones autónomas, semiautónomas y entes descentralizados, con el propósito de mantener un control más efectivo del uso de estos bienes nacionales.
- Elaboración del Balance General del Gobierno de Honduras, así como los respectivos informes mensuales de la situación fiscal del Gobierno Central.
- Para una mayor exactitud en los datos que esta dependencia suministra, se está diseñando un sistema de contabilidad integrado con información contable completa y confiable, dando a conocer la situación fiscal del Estado inmediatamente después de finalizar el ejercicio económico.

6. Proveeduría General de la República.

Esta Oficina tiene como atribución principal proporcionar a las dependencias del Estado un sistema eficiente en la compra, distribución y control de los suministros.

Actividades desarrolladas durante 1983:

- Se reorganizó el Fondo General de Suministros, con el propósito de imprimirle un desenvolvimiento que permita ser una fuente de ingresos para su autosostenimiento.
- Mediante licitación pública No. 4-83, el Fondo General de Suministros está promoviendo la ampliación de firma de contratos de suministros, con suplidores de una gran variedad de productos, entre ellos productos médicos-hospitalarios, medicinas, materiales y útiles de oficina,

materiales de ferretería, materiales de construcción, etc.

- Se ha logrado implantar un sistema de control de inventarios, a través del cotejamiento diario de saldos de existencias de Kardex, existencias según listado de procesamiento de datos y según resultados del Departamento de Contabilidad.
- Para 1983 el monto de la ventas del Fondo General de Suministros fue de L. 7.8 millones, ventas distribuidas entre las diferentes dependencias gubernamentales.
- En 1982 el activo de la Proveeduría ascendió a L. 8.0 millones y para 1983 este monto se elevó a L. 12.0 millones, lo que demuestra el buen tino empleado en las acciones emprendidas por ejecutivos y personal de apoyo de la referida dependencia.
- Con el objeto de suministrar material y equipo a las diferentes Oficinas del Gobierno se tramitaron compras por un valor de L. 42.2 millones.
- Se realizaron subastas públicas de diferentes bienes por un valor de L. 248.100.00, fondos que pasaron a engrosar los ingresos del Gobierno.
- Se autorizaron 700 órdenes de compra de bienes y suministros entre ellos mobiliario de oficina, un lote de refrigeradoras entregadas al Proyecto de Desarrollo de Occidente (PRODERO) dependiente de la Secretaría de Recursos Naturales; mobiliario escolar y otros equipos para la Guardería Infantil "Modesto Rodas Alvarado" dependiente de la Junta Nacional de Bienestar Social.

7. Centro Nacional de Informática (CENI).

Es la Unidad Ejecutora que tiene como objetivo la prestación del servicio técnico especializado en procesamiento automático de datos.

Actividades desarrolladas durante 1983:

- Se ha brindado asesoría técnica en áreas como análisis de sistemas y programación, equipo eléctrico, hardware, software y auditoría de costos.
- Se pusieron en marcha procesos de control de calidad, seguridad de archivos, sistemas de contabilidad de costos, manejo de estadísticas del Sector Público.
- Actualmente se coopera decididamente con técnicos de AID/Clapp and Mayne Inc., en la elaboración de planes educacionales, reconfiguración de los equipos existentes y otras actividades.
- Se elaboraron estudios tendentes a mecanizar los sistemas administrativos de la Dirección General de Crédito Público, Dirección General de Aduanas, Sección de Protección y Análisis de Franquicias.
- Se continuó con el Proyecto de Registro Tributario Nacional.
- Se prosiguió con el Proyecto de Retención en la Fuente de la Empresa Privada, para lo cual se diseñaron, programaron y documentaron los sistemas.
- Se inició el proyecto de mecanización del diferimiento del pago de impuesto de exportación del banano conforme el Decreto Ley No. 110-83.
- Se realizó el proyecto de computarización del registro curricular de empleados públicos.

8. Centro Técnico Tipolitográfico Nacional (CETTNA).

Esta dependencia tiene como objetivo la prestación de servicios de impresión, tipolitografía y encuadernación a las diferentes dependencias del Estado.

Principales actividades en 1983.

- Se lograron ingresos por L. 3.2 millones por concepto de servicios de impresión

y papelería al Gobierno Central, instituciones descentralizadas y entes particulares.

- De acuerdo con las cifras contenidas en el Balance General, el CETTNA obtuvo en el período una utilidad neta de L. 430.634.00.
- Se adquirió maquinaria y equipo de oficina por L. 1.0 millón con el propósito de ampliar la producción del Centro.
- Actualmente se llevan a cabo negociaciones con algunos empresarios de Guatemala, para venderles sobres y formas continuas, de culminar éstas se realizarán ventas por aproximadamente L. 3.6 millones.

9. Centro de Adiestramiento del Ministerio de Hacienda y Crédito Público (CENADIH).

Este Centro tiene como objetivo principal procurar la capacitación del personal de las distintas

dependencias del Ministerio de Hacienda y Crédito Público, con extensión al resto del sector público a fin de lograr un mejor desenvolvimiento del recurso humano en la administración.

Las principales actividades desplegadas por este Centro durante 1983 fueron:

- Se desarrollaron 100 cursos de capacitación que involucraron a 2,831 empleados de la Administración Pública, con un total de 3,680 horas de duración, en las áreas de administración presupuestaria, aduanera, técnicas organizativas, secretariales, contables y relaciones humanas.
- Se prestó colaboración a diversas instituciones autónomas y gubernamentales así como a organizaciones sociales y colegios secundarios para la ejecución de 30 cursos y seminarios.

