

REPUBLICA DE HONDURAS

SECRETARIA DE FINANZAS



MEMORIA 2000



SIPNOSIS: ASPECTOS RELEVANTES DE LAS FINANZAS PUBLICAS

i

INTRODUCCION

iv

I.	SITUACIÓN ECONÓMICA Y FINANCIERA	1
A.	COMPORTAMIENTO DE LA ECONOMIA	3
B.	BALANZA DE PAGOS	8
1.	Aspectos Generales	8
2.	Cuenta Corriente	9
a.	Exportaciones	9
b.	Importaciones	10
c.	Pagos Atribuibles a Factores	10
d.	Transferencias	10
3.	Cuenta de Capital	10
C.	FINANZAS DEL GOBIERNO CENTRAL	13
1.	Marco de Política Fiscal	13
2.	Evolución Global de las Finanzas Públicas	15
a.	Consideraciones Generales	15
b.	Ingresos Totales	15
c.	Gasto Total	17
c.1	Gasto Corriente	17
c.2	Ahorro en Cuenta Corriente	19
c.3	Gasto de Capital	20
c.4	Amortización de la Deuda	21
d.	Déficit y su Financiamiento	22
3.	Clasificación Institucional del Gasto del Gobierno Central	26
4.	Indicadores de Gasto en Desarrollo Humano	28
5.	Deuda Pública	30
a.	Evolución y Estructura de la Deuda Pública Externa	30
a.1	El Saldo de la Deuda Pública Externa	30
a.2	El Servicio de la Deuda Pública Externa	31
a.3	Desembolsos	31
a.4	Flujos Netos	32
b.	Coeficientes de Endeudamiento Externo	32
b.1	Coeficientes de Solvencia	32
b.2	Coeficientes de Liquidez	32
c.	Gestión del Endeudamiento Externo	33
c.1	Prestamos Contratados	33
c.2	Operaciones de Alivio de Deuda	33
d.	Deuda Interna	39
d.1	Saldo de la Deuda Interna	39
d.2	Servicio de la Deuda Interna	39
II.	PRINCIPALES ACTIVIDADES DE LA SECRETARIA	41
A.	ACTIVIDADES EN EL CAMPO DE LOS INGRESOS FISCALES	41
1.	Política de Ingresos	41
2.	Ingresos Corrientes	42
2.1	Ingresos Tributarios	42
a.	Impuestos Directos	42



b.	Impuesto sobre Producción, Consumo y Ventas	43
c.	Impuesto sobre Servicios y Actividades Especificas	43
d.	Impuesto sobre Importaciones	44
e.	Impuesto sobre Exportaciones	44
2.2	Ingresos No Tributarios	44
B.	SITUACION EN EL CAMPO DE LA INVERSION PUBLICA	46
C.	DONACIONES	48
D.	MANEJO DEL ENDEUDAMIENTO EXTERNO	48
1.	Contrataciones	48
2.	Desembolsos	49
3.	Operaciones de Alivio de Deuda	49
E.	MANEJO DEL ENDEUDAMIENTO INTERNO	50
1.	Emisión de Bonos	50
2.	Negociaciones de Títulos Valores en Condiciones de Mercado	50
F.	PRINCIPALES DECRETOS Y ACUERDOS EN MATERIA TRIBUTARIA	51
G.	COOPERACION TECNICA	52
H.	OTRAS ACTIVIDADES	52
1.	Participación en Juntas Directivas de Organismos Descentralizados	52
2.	Participación en Diferentes Eventos	53
3.	Comisión Nacional Arancelaria	54
4.	Actividades Desarrolladas en el Campo de Género	54
I.	ACTIVIDADES POR DEPENDENCIAS	55
1.	Dirección General de Presupuesto	55
2.	Dirección Ejecutiva de Ingresos (DEI)	56
3.	Dirección General de Crédito Público	58
4.	Dirección de Instituciones Descentralizadas	59
5.	Tesorería General de la República	61
6.	Contaduría General de la República	61
7.	Dirección General de Inversión Pública	62
8.	Unidad de Planeamiento y Evaluación de Gestión (UPEG)	63
9.	Fondo Hondureño de Preinversión (FOHPREI)	65
10.	Comisión Consultiva de Privatización (CCP)	66
11.	Secretaría General	66
12.	Sección de Franquicias Aduaneras	67
13.	Unidad de Modernización	67
14.	Gerencia Administrativa	68



**EN LAS PAGINAS DE LA HISTORIA DE LA SECRETARIA DE FINANZAS, DESTACAN
COMO SUS TITULARES LOS CIUDADANOS:**

CRESCENCIO GOMEZ	1865
JUAN N. VENERIO	1872
MARIANO RUBI	1873
ABELARDO ZELAYA	1880
MIGUEL R. DAVILA	1898
JOSE M. MUÑOZ	1898
CAMILO F. DURON	1902
D. FORTIN H.	1903
SATURNINO MEDAL	1904
SILVERIO LAINEZ	1924
JULIO LOZANO H.	1934
ARMANDO FLORES FIALLOS	1936
FERNANDO VILLAR	1953-1955
PEDRO PINEDA MADRID	1955-1956
MARCO ANTONIO BATRES	1957-1958
JORGE BUESO ARIAS	1959-1963
EDGARDO DUMAS RODRIGUEZ	1963-1964
TOMAS CALIX MONCADA	1964-1965
MANUEL ACOSTA BONILLA	1965-1970
ELIO YNESTROZA MONCADA	1971-1972
MANUEL ACOSTA BONILLA	1973-1975
PORFIRIO ZAVALA SANDOVAL	1975-1978
RENE PINEDA MEJIA	1978
VALENTIN MENDOZA	1979-1981
BENJAMIN VILLANUEVA TABORA	1981-1982
ARTURO CORLETO MOREIRA	1982-1984
MANUEL FONTECHA FERRARI	1984-1985
RODOLFO MATAMOROS H.	1985-1986
JOSE EFRAIN BU GIRON	1986-1989
CARLOS FALK	1989
BENJAMIN VILLANUEVA TABORA	1990-1993
RENE ARDON MATUTE	1993
JUAN F. FERRERA	1994-1997
GABRIELA NUÑEZ DE REYES	1998-2001



ASI SURGE NUESTRO EDIFICIO

Bajo la administración del Doctor Juan Manuel Galvéz, se decide la construcción del edificio de la Secretaría de Hacienda y Crédito Público, el cual es inaugurado en 1950 por el Presidente Galvéz y el entonces Ministro Marco Antonio Batres.

En 1977 se inicia la construcción del edificio anexo, que consta de nueve pisos, durante la gestión del Ministro Porfirio Zavala. La obra es inaugurada en el mes de Julio de 1980, bajo la administración del Señor Valentín Mendoza.

En la madrugada del 30 de octubre de 1998, la Secretaría de Finanzas es fuertemente sacudida por las inundaciones provocadas por la Tormenta Tropical Mitch, las pérdidas son cuantiosas y la infraestructura es debilitada por lo que se toman medidas de emergencia.

La intempestiva llegada del fenómeno natural provoca la pronta decisión de iniciar con la rehabilitación y remodelación del Edificio Principal y su Anexo, bajo la perspectiva de devolver a la Secretaría su estructura clásica y original combinado con ambientes modernos y funcionales.

Haciendo honor a la gran labor como Ex Ministro de hacienda y ciudadano de alto valor en las reflexiones y opiniones sobre asuntos económicos y sociales del país, la Secretaría de Finanzas ha decidido designar al Salón de Conferencias “JORGE BUESO ARIAS”.

RESEÑA HISTORICA DE LA SECRETARIA DE FINANZAS

En 1825, cuatro años después de la declaratoria de Independencia de los países Centroamericanos, la Hacienda Pública como se le denominaba al ente responsable de manejar las arcas nacionales en Honduras, recibe el nombre de Secretaría de Hacienda. Posteriormente en el año 1865 se decide nombrarlo Secretaría de Hacienda y Guerra y en 1872 toma el nombre de Hacienda y Relaciones Exteriores. Un año después se le denomina Gobernación y Hacienda.

Sin embargo, es en el año de 1880 que recibe el nombre de Secretaría de Estado en los Despacho de Hacienda y Crédito Público, nombre que mantiene hasta 1954, tiempo en el que se le agrega la responsabilidad de manejar el área de comercio por lo que se le denomina secretaría de Estado en el Despacho de Hacienda y Crédito Público y Comercio. Posteriormente en 1957 se denominó Secretaría de Economía y Hacienda, nombre que mantiene hasta el año de 1971.

Es en el Decreto No. 129 del 5 de febrero de 1971, en el que se separa la función de Comercio que se le había asignado en 1957, dejándolo como Secretaría de Hacienda y Crédito Público.

Por otra parte bajo la influencia de los aires de modernización que se comienza a sentir a inicios de la década de los 90, se producen reformas a la estructura orgánico – funcional de la Ley de Administración Pública, lo que establece cambios sustanciales estipulados en el Decreto No. 218-96 de 1996. Estos cambios tienen su incidencia en la Secretaría de Hacienda y Crédito Público ya que a partir de ese momento recibe el nombre de Secretaría de Finanzas, lo que obedece a la necesidad de desarrollar el sistema de Administración Financiera Integrada que conjugue los Sistemas Gerenciales de Presupuesto, Contabilidad, Tesorería, Crédito Público y Recaudación de Ingresos para promover el proceso de descentralización en un marco de desarrollo sostenible.



SINOPSIS

ASPECTOS RELEVANTES DE LAS FINANZAS PUBLICAS EN 1998-2000

La Memoria que se presenta describe no sólo las diversas acciones y tareas que la Secretaría de Finanzas ha realizado a lo largo del ejercicio fiscal del 2000, sino que también incluye un análisis y recuento de la política fiscal dentro del contexto macroeconómico global.

En octubre de 1998, la trayectoria que seguía la economía hondureña se vio sensiblemente interrumpida, y la acumulación de capital que el país había alcanzado en las últimas décadas, fue destruida o dañada por el huracán Mitch, siendo la peor catástrofe natural que afectó a Centroamérica en los últimos dos siglos.

Para la ejecución del Plan Maestro de Reconstrucción y Transformación Nacional (PMRTN) y cumplir con los objetivos de corto plazo, fue necesario contar con un mayor grado de flexibilidad en las finanzas públicas. Esta flexibilidad solamente era posible si se removían las limitaciones vigentes en el período pre-Mitch, para lo cual se buscó una estrategia fiscal que procurara combinar un flujo neto positivo de recursos del exterior con una mayor captación de ingresos fiscales, con el propósito de financiar los niveles de inversión y gasto social requeridos por el (PMRTN).

Los efectos negativos del huracán Mitch agravó la situación e insostenibilidad de la deuda que se estaba procurando revertir, y

convirtió en indispensable la aceleración de la gestión de nuevo endeudamiento debido a los fuertes requerimientos financieros que exige el proceso de reconstrucción. Para enfrentar esa situación el Gobierno adoptó una política ágil en materia de endeudamiento externo, sustentada en el mantenimiento de una firme disciplina de contratación de nuevo endeudamiento, limitándose únicamente a contratar préstamos en términos altamente concesionales y para proyectos prioritarios, así como en la aceleración de acciones orientadas hacia el logro del máximo alivio disponible en el marco de las opciones tradicionales y el acceso de Honduras a los mecanismos del alivio de la deuda en el marco de la Iniciativa de Alivio de Deuda para Países Pobres Altamente Endeudados (HIPC).

En abril de 1998, seis meses antes del paso del Mitch, se introdujeron reformas al régimen tributario. En el período pos-Mitch el Gobierno adoptó medidas de corte administrativo para asegurar el efectivo rendimiento de las reformas en términos de recaudación. Cabe señalar que la Ley (Decreto 131-98) no sólo esta orientada a mejorar la situación de las finanzas públicas, sino que al mismo tiempo, se constituye en un gran esfuerzo de reducción del sesgo tributario a las actividades productivas y armonización de la estructura tributaria nacional con la prevaleciente en los países vecinos. Además de elevar la alícuota del Impuesto



Sobre Ventas, mediante esta Ley se dispuso: Reducir la tasa máxima aplicable al Impuesto Sobre la Renta de personas naturales y jurídicas a 25%, eliminar las sobretasas aplicables a dicho impuesto; la desgravación progresiva del Impuesto al Activo Neto hasta su eliminación a partir del año 2002. La derogación de los impuestos a las exportaciones de camarón y langosta y la reducción de las tasas impositivas a las exportaciones de banano, y a finales del 2000 se derogaron todos los impuestos que gravaban a las exportaciones.

La reforma tributaria adoptada junto a las acciones administrativas emprendidas por la administración (Dirección Ejecutiva de Ingresos, DEI), han permitido mantener el nivel de ingresos fiscales en 18% en relación al PIB.

Estas acciones de apoyo, junto a la mayor disponibilidad de recursos fiscales (exteriores e internos) permitieron incrementar los niveles de inversión pública en apoyo al programa de reconstrucción. En 1999 los niveles de inversión fueron 57% superiores a los registrados en 1998; en tanto que en el año 2000 se registra un aumento en 39% respecto a los niveles de 1999.

Es necesario señalar que la política distributiva de la inversión privilegió a los sectores sociales con una participación del 57% y 50% respectivamente para los años 1999 y 2000, debido a las mayores erogaciones para rehabilitar e iniciar proyectos de infraestructura social. Esta relación supera ampliamente a la registrada en 1998, en la que la inversión social representó solamente el 28%.

El gasto social estuvo orientado bajo el objetivo de alcanzar una mayor eficiencia en la provisión de los servicios de educación y salud, aumentar la efectividad y equidad de las inversiones en el sector social a través del FHIS, y fortalecer la red de seguridad social basado en el Programa de Asistencia familiar. Se esperaba que el nivel del gasto social per cápita se mantendría por lo menos al nivel de 1998.

En 1999 y 2000 se registra un marcado incremento en el gasto del gobierno central dirigido a los sectores sociales. En 1999 este gasto representó 8.8% del PIB, en tanto que en el 2000 alcanzó a 9.8% del PIB. Estos niveles son superiores a los registrados en el período pre Mitch que fueron 7.5% del PIB.

En términos de la estructura del gasto, en el año 2000, el 42% del gasto total del gobierno central estuvo dedicado a los sectores sociales, en tanto que esta relación era del 37% en el período por Mitch.

En lo relativo a la visión de mediano plazo, sobre reducción de la pobreza y sostenibilidad fiscal, paralelamente al manejo seguro de las finanzas públicas, se han dado pasos importantes para resolver algunas de las limitaciones fiscales, de manera tal, que el camino está abierto para que a partir del año 2002, el margen de maniobra para la inversión social se ensanche, sobre todo con los recursos que se liberen con la aplicación del programa de alivio de deuda externa del país. Asimismo, se han dado pasos significativos en apoyo para fortalecer la gerencia pública, a través de la mo-



dernización de los procesos presupuestales, tributarios y sistema de información, así como mediante el inicio de acciones y programas que procuren una mayor eficiencia y eficacia en la asignación del gasto público, para que éste sirva de fuente de distribución del ingreso al contener implícito los principios de una política fiscal, sana, transparente y responsable.

Estamos todavía transitando por las primeras fases del camino que nos hemos trazado y no debemos perder de vista que la magnitud de los retos futuros requieren de acciones sostenibles durante varios años, y que es de fundamental importancia que esas acciones continúen ceñidas a los lineamientos de mediano y largo plazo establecidos en el PMRTN y en la Estrategia para la Reducción de la Pobreza (ERP). Asimismo, se requerirá profundizar el esfuerzo ya iniciado en procura de una mejor focalización y localización de las acciones estatales encaminadas a los núcleos de pobreza interactuando la política económica y la social.

Es necesario señalar que la adopción de la Estrategia para la Reducción de la Pobreza conduce a un cambio gradual y profundo de la administración de las finanzas públicas. Es por ello, que el principal instrumento de planificación de la actividad del Estado, que es el Presupuesto General de Ingresos y Egresos de la República, gradualmente debe ir incorporando una visión de mediano plazo, basado en objetivos institucionales y metas específicas que sean congruentes con el objetivo de la Reducción de la Pobreza.

Mas aún, el marco de mediano plazo que

establece la ERP, exige que el cambio en la estructura del gasto que privilegie la asignación de los recursos públicos hacia los sectores sociales sea plenamente compatible con la capacidad financiera del Estado. Es decir, que el gradual y sostenido aumento en las asignaciones presupuestarias a los programas y proyectos para la reducción de la pobreza, no impliquen aumentar significativamente la deuda del Estado y poner en riesgo la sostenibilidad de las finanzas públicas.

Finalmente cabe indicar que no obstante los avances registrados en materia de definiciones de roles, objetivos, instrumentos y políticas no podemos ignorar que persisten problemas relativos al financiamiento y programación de gastos compatibles con las políticas de estabilización. El marco macroeconómico debe apoyar las iniciativas privadas e inducir un crecimiento sostenido con una mejor distribución del ingreso para potenciar el desarrollo económico y social. En general los desafíos del Estado de cara al futuro serán con una prudente política fiscal, una real selección de las actividades y de sus funciones, la descentralización de intervenciones, un mejoramiento sustantivo en materia de planificación y presupuestación del gasto público en el mediano plazo, con el desarrollo de técnicas modernas, el consenso social en las finanzas públicas, mayor capacitación sostenible del personal técnico, todo esto enmarcado en una visión estratégica de mediano y largo plazo que asegure el cumplimiento y los impactos de las políticas públicas en el desarrollo económico del país.



INTRODUCCION

Durante el año 2000, la Secretaría de Finanzas continuó empeñada en el logro de eficientes resultados en la gestión de las finanzas públicas, desarrollando con tal propósito, una serie de actividades en el contexto del programa macroeconómico y del Plan Maestro de Reconstrucción y Transformación Nacional, trazado por la actual administración, que preside el señor presidente Constitucional de la República, Ing. Carlos Roberto Flores, y que tiene como objetivo primordial en materia de política económica, propiciar el crecimiento económico sostenible a mediano y largo plazo, basado en el apoyo a la iniciativa privada, en la reducción de la pobreza, la modernización del Estado, la apertura de la economía, consolidación de la democracia y el mantenimiento de un sistema macroeconómico estable y libre de distorsiones. En el marco de las finanzas públicas en el 2000, las autoridades económicas se propusieron mantener la disciplina fiscal como norma de una sana administración pública, adoptando una serie de medidas orientadas al control y racionalización del gasto público como: reducción del 10% del gasto corriente en los diferentes programas del sector público, excepto los que sean básicos en las áreas de salud y educación, concretamente los servicios prestados en centros de salud y hospitales, y los centros educativos en el ámbito preescolar, primario y medio, siendo afectados los gastos según objeto de los mismos, como ser: viáticos, publicaciones y papelería; De igual manera se reorienta la política de la contratación de personal y aplicación de la política salarial, en la búsqueda de una mayor eficiencia y eficacia en la administración pública. Además de las medidas de control del gasto señaladas y con el propósito de atenuar el déficit fiscal se fortalecieron los mecanismos de la administración tributaria, en aras de simplificar los procedimientos de pago y por ende el mejoramiento de la recaudación tributaria, lo que ha implicado reestructurar técnica y administrativamente la Dirección Ejecutiva de Ingresos.

En el 2000 la Secretaría de Finanzas continúa enfrentando una serie de problemas de incidencia fiscal, como las presiones derivadas del elevado endeudamiento interno y externo, fuertes exigencias de incrementos salariales provenientes de sectores sociales organizados, demandas por parte de agentes económicos privados del sector productivo y financiero y de peticiones de recursos por parte de segmentos de la población de bajos recursos en procura de educación y salud.

Conforme a la Política de Manejo responsable del financiamiento externo, la actual administración ha dado prioridad a la obtención de recursos vía donación y en segundo lugar a créditos en condiciones financieras lo más concesionales posibles. En este sentido, se ha logrado que tanto el Banco Mundial como el Banco Interamericano de Desarrollo (BID), aumenten considerablemente los fondos disponibles para Honduras en sus líneas de crédito concesionales.

En línea con la política de financiamiento externo, un logro de fundamental importancia ha sido la incursión de Honduras en la Iniciativa de Alivio de Deuda para los Países Pobres Altamente Endeudados, que se empezó a gestionar desde 1998 y fue declarada elegible en el mes de diciembre de 1999 y en punto de decisión se ha producido en los primeros días del mes de julio del 2000, una vez logrado un acuerdo con los organismos financieros internacionales, tanto en los aspectos técnicos relacionados con el análisis de sostenibilidad de la deuda como en los temas relativos a las modalidades de entrega del alivio de deuda y al otorgamiento del máximo alivio interno posible.

La disciplina fiscal aplicada a las finanzas en el 2000, dio como resultado para el Gobierno Central un déficit neto en relación al PIB de 4.1%, el cual está dimensionado por las necesidades extraordinarias de financiamiento derivadas del gasto que exige la reconstrucción nacional, como se aprecia a continuación:

Descripción	1996	1997	1998	1999	2000
Déficit Neto/PIB (%)	3.5	3.1	1.6	4.2	4.1

En relación al contenido integral de la Memoria, además de presentar en detalle las políticas y actividades que competen a la Secretaría de Finanzas en materia fiscal y financiera, se incluye para mayor comprensión del lector en estos temas, una relación general del comportamiento de la economía hondureña, así como de las diversas acciones y tareas que la Secretaría ha realizado a través de sus diferentes dependencias para lograr una administración eficiente de los recursos del Estado y la obtención de préstamos y donaciones provenientes de instituciones financieras internacionales, como de Gobierno y países amigos.



PARTE I :

SITUACION ECONOMICA Y FINANCIERA

- A. Comportamiento de la Economía**
- B. Balanza de Pagos**
- C. Finanzas del Gobierno Central:**
 - 1. Marco de la Política Fiscal.**
 - 2. Evolución Global de las Finanzas Públicas.**
 - 3. Clasificación Institucional del Gasto del Gobierno Central.**
 - 4. Indicadores de Gasto en Desarrollo Humano.**
 - 5. Deuda Pública.**



ING. CARLOS ROBERTO FLORES
Presidente Constitucional de la República

GABRIELA NUÑEZ DE REYES
Secretaria de Estado en los Despachos de Finanzas

DANERY FUNEZ
Subsecretario de Finanzas y Presupuesto

HUGO A. CASTILLO
Subsecretario de Crédito e Inversión Pública

MARIA DEL CARMEN S. DE RODRIGUEZ
Secretaria General

ADRIAN GOMEZ MENDEZ
Director General de Presupuesto

ORLANDO GARNER
Director General de Crédito Público

ORFIDIA ISABEL PASTORA
Directora General de Instituciones
Descentralizadas

RENE GARCIA OLIVA
Tesorero General de la República

MARIA LUISA PARDO
Directora General de Inversión Pública

ZOE ORDOÑEZ DE VASQUEZ
Contadora General de la República

JORGE YLLESCAS OLIVA
Director Ejecutivo de Ingresos

CARMEN L. SALANDIA
Gerente Administrativo

MARIO AGÜERO LACAYO
Jefe Comisión Consultiva de
Privatización

NEPTALI MELGAR
Director Unidad de Modernización

JESAMARI A. DE VILLANUEVA
Jefe de Protección Industrial y
Exoneración de Franquicias

FELICIANO HERRERA
Director Unidad de Planeamiento y
Evaluación de Gestión
(UPEG)



**REPUBLICA DE HONDURAS
SECRETARIA DE FINANZAS**

*MEMORIA
2000*

**PRESENTADA AL
SOBERANO CONGRESO NACIONAL**

TEGUCIGALPA, M.D.C., FEBRERO, 2001



I. SITUACION ECONOMICA Y FINANCIERA

ASPECTOS GENERALES

Se tiene una declinación significativa en la tasa de inflación, que fue uno de los éxitos alcanzados en el manejo de la economía, así como una tendencia a la baja de la tasa de interés.

La economía hondureña que venía expandiéndose a un ritmo de crecimiento promedio de 3%, durante el período 1990-96, experimenta un nuevo impulso en el período 1996-1998, al lograr un crecimiento en el PIB superior al promedio señalado, también se tiene una declinación significativa en la tasa de inflación que fue uno de los éxitos alcanzados en el manejo de la economía, así como una tendencia a la baja de la tasa de interés. Por otra parte, se registra un fortalecimiento de la posición del sector externo al registrarse un aumento progresivo en las reservas internacionales, paralelamente con un manejo sano de las finanzas públicas, lo que se manifiesta en una reducción de la proporción del déficit global neto en relación al PIB de 10.2% en 1994, a 1.6% en 1998. Asimismo, en el marco del programa económico se implementaron una serie de medidas fiscales orientadas a incentivar la inversión, generar empleo y mejorar las condiciones de vida de los grupos poblacionales más vulnerables, a través de un marco legal, que incentiva la inversión privada, flexibiliza y fortalece el funcionamiento de las instituciones, en base a criterios económicos y de mercado, garantizando además el derecho a la propiedad e incentivando la eficiencia productiva.

Sin embargo, el panorama prometedor señalado fue

drásticamente transformado a finales de octubre de 1998, con el impacto negativo del huracán Mitch en la economía, lo que hizo caer el Producto Interno Bruto (PIB) a -1.9% en 1999.

Para hacer frente a la situación de emergencia nacional, provocada por el huracán Mitch el Gobierno procedió a elaborar un Plan Maestro de Reconstrucción y Transformación Nacional (PMRTN), el que se viene ejecutando a partir de 1999, y tiene como objetivos globales los siguientes:

- Transformación del país y reconstrucción de la infraestructura económica, social y productiva.
- Crecimiento económico sostenible reduciendo la vulnerabilidad ecológica y social.
- Desarrollo humano y combate a la pobreza.
- Mayor apertura de la economía, integración y competitividad comercial.
- Modernización del Estado.
- Consolidar la democracia y la gobernabilidad, reforzando la descentralización con la activa participación civil.
- Intensificar los esfuerzos a fin de aliviar la carga de la deuda externa.
- Promover el respeto de los derechos humanos, la igualdad de género, los derechos de la niñez, etnias y otras minorías.

Para llevar acabo el proceso de reconstrucción y transformación nacional el país además del esfuerzo interno ha contado con la cooperación internacional. Las gestiones realizadas a nivel gubernamental en estrecha coordinación con la comunidad de cooperantes, ha permitido la suscripción de un convenio por US\$ 2,031.5 millones y en proceso de negociación avanzada unos US\$ 339.2 millones, con organismos multilaterales y países amigos.

Entre algunos avances en la Reconstrucción y transformación Nacional, se tiene:

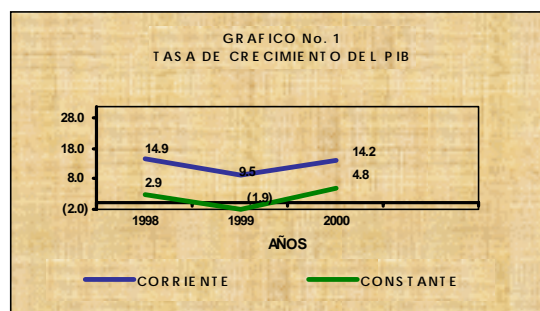


- En materia de Infraestructura, en el proceso de Reconstrucción y Transformación Nacional a dos años del Mitch (octubre del 2000) se tiene: Construcción de 17 puentes con una longitud de 950 metros lineales a un costo de L 54.2 millones; reconstrucción de 593.9 Kms de la red vial dañada a un costo de L 296.0 millones; mantenimiento de 2,823 Kms de la red vial no pavimentada a un costo de L 272.8 millones; construcción y reconstrucción de 978 y 455 acueductos, respectivamente; instalación de 5,515 letrinas de cierre hidráulico.
 - En el sector de Telecomunicaciones, se logró culminar la instalación del Cable Submarino Maya I, para el establecimiento de un centro de tránsito internacional para Centroamérica, así mismo se instalaron 12,000 líneas telefónicas e inauguración de 130 nuevos centros comunitarios de teleservicios.
 - En los sectores productivos se tomaron acciones para: la rehabilitación y reactivación de los productores agropecuarios; ejecución de proyectos de reparación de caminos y puentes; readecuación de deudas por FONAPROVI y BANADESA a los productores afectados por el Mitch, así como la apertura de líneas de crédito.
 - En cuanto al combate a la pobreza, sobresale la elaboración del documento de Estrategia y Reducción de la Pobreza, ejecución de Proyectos por parte del FHIS y PRAF centrados en grupos humanos vulnerables, el INHFA continúa con un proceso de mejoramiento institucional y descentralización de sus programas, también se está desarrollando el programa de Asistencia Alimentaria de Socorro y Recuperación para Familias Afectadas por el Huracán Mitch.
 - En lo que respecta a la vulnerabilidad ecológica, destacan los proyectos de ordenación forestal participativa, salud y desarrollo comunitario, disminución de riesgos y desarrollo de instrumentos de monitoreo y alerta temprana de futuros desastres; consolidación del sistema nacional de áreas protegidas, fortalecimiento de la cultura ambientalista con participación ciudadana.
 - En lo atinente a la promoción de a los derechos humanos, entre los aspectos más importantes se tiene la aprobación de la Ley de Equidad de Género, la ejecución de la tercera etapa del programa Nuestras Raíces para atender a comunidades étnicas con altos indicadores de pobreza y la entrega de títulos de propiedad a comunidades indígenas.
 - Para enfrentar la situación de alivio de la carga de la deuda externa, el Gobierno puso en ejecución una política firme y ágil en materia de endeudamiento de una disciplina de contratación de nuevo endeudamiento, limitando el mismo a contratar préstamos en condiciones altamente concesionales y para proyectos prioritarios, así como la aceleración de acciones orientadas al logro de alivios de deuda en el esquema de las opciones tradicionales, y la incorporación de Honduras en la Iniciativa para Alivio de Deuda para los Países Pobres Altamente Endeudados, lográndose el punto de decisión en los primeros días del mes de julio del 2000.
- A pesar del gran esfuerzo en la Reconstrucción y Transformación Nacional, el país en el año 2000 logró mantener una relativa estabilidad en el tipo de cambio, una inflación moderada, un crecimiento de 4.8% del PIB en términos reales, así como el equilibrio en las finanzas públicas.



A. COMPORTAMIENTO DE LA ECONOMÍA

En el año 2000 la economía registró una importante reactivación al crecer el PIB en 4.8% en términos reales, luego de la caída del año anterior. La recuperación de la actividad provino de un incremento generalizado en casi todas las ramas de actividad económica, en especial de los sectores agroexportadores, manufactureros, construcción y electricidad.



SECTORES PRODUCTIVOS

El análisis de los principales sectores productivos revela lo siguiente:

Sector Agrícola: En términos globales este sector presenta en el año 2000 un incremento de 7.6%, lo que se debe a aumentos en la producción de los principales rubros que conforman este sector como ser: maíz, sorgo, frijol, café, banano, plátano, caña de azúcar, algodón, tabaco y palma africana.

Sector Industrial: Este sector en el año 2000 mostró una participación en el PIB de 16.1%, y en lo que se refiere a su dinámica éste registró un crecimiento de 4.9% en relación al año anterior, explicado por una reactivación en la producción de algunos productos claves de la industria manufacturera como: los alimenticios, cemento, cigarrillos telas y la actividad de la industria maquiladora, que en los últimos años ha generado un considerable valor agregado, a la vez que se ha convertido en

una importante fuente de trabajo en nuestro país.

Es importante indicar que al igual que en años anteriores, continúa impactando desfavorablemente en el desarrollo del sector la reducción en los volúmenes de exportación de madera y carne refrigerada.

Producción	TASA DE CRECIMIENTO %	
	1999	2000 a/
Cemento	18.0	3.6
Láminas Fibrocemento	10.9	-34.3
Telas	27.2	24.5
Harina de Trigo	4.1	4.3
Azúcar de Caña	-10.1	48.8
Leche Pasteurizada	1.0	2.7
Aceite Vegetal y Manteca Vegetal	-2.9	9.9
Cigarrillos	20.2	23.3
Cerveza	-2.9	-5.3
Refrescos	-1.0	10.3
Aguardiente y Licor Compuesto	1.0	11.9

a/ Estimación

Fuente: Banco Central de Honduras

Sector Construcción: Esta rama de la actividad productiva se expandió a una tasa del 4.2%, dinamismo que responde a las demandas derivadas del proceso de reconstrucción nacional, y que se orientan entre otras, a la construcción y reparación de viviendas, reconstrucción y rehabilitación de la infraestructura física del país por parte del sector público (Construcción y rehabilitación de carreteras y puentes, construcción y reparación de edificios, construcción de obras hidráulicas, pavimentación de carreteras, construcción de obras de irrigación).

Sector Minero: Este sector se incrementó en 2.5% en el año 2000 en relación al año anterior, debido a un incremento en la producción de materiales destinados a la construcción y al estímulo en la producción de zinc por el incremento de precios de este producto en el mercado internacional.

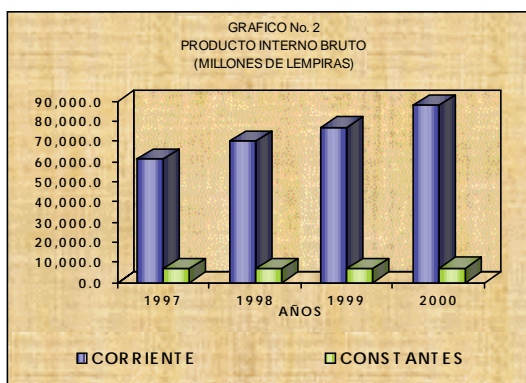
Sector de Servicios: Todos los sectores que tienen por finalidad la prestación de un servicio han



mostrado durante el año 2000 un crecimiento de 5.4%. La actividad del sector electricidad y agua aumenta por la normalización en la producción de electricidad en la represa hidroeléctrica Francisco Morazán, después de los daños sufridos en las turbinas de generación a principios de 1999.

En el sector de Transporte, Almacenaje y Comunicaciones se destaca el incremento en el subsector comunicaciones, debido al crecimiento en la actividad de la telefonía fija y celular. por su parte, el transporte terrestre y marítimo crecieron como consecuencia del mayor movimiento en los volúmenes de exportación, principalmente de banano y café.

El crecimiento del Sector Servicios en general, mostró niveles acordes con el comportamiento general de la economía como se aprecia en el Cuadro N° 2.



Demanda Global

Las variables que conforman la demanda global observan el comportamiento siguiente:

Consumo Privado: Esta variable macroeconómica, componente principal de la demanda agregada, con un 50.2% de la misma, experimentó un incremento de 4.4% en relación al año anterior, contribuyendo en parte a este resultado el crecimiento de 4.8% que experimentó el PIB. También contribuyó a este resultado el incremento en la producción agrícola de productos alimenticios, así como de una mayor oferta de productos de la industria alimenticia.

Consumo Público: Esta variable en el año 2000 observa un crecimiento de 9.1% en relación con el año anterior, lo que se explica por los esfuerzos que el Gobierno continúa haciendo en materia de gasto público para atender el sector social, la ejecución de programas de alivio de la pobreza y el incremento salarial de los servidores públicos en el marco de la política salarial, que aplica el Gobierno en la clasificación de puestos y salarios en base a principios de equidad, competitividad y desempeño de funciones.

También contribuye a este resultado la política de atención a ciertas necesidades consideradas de vital importancia para la población de bajos ingresos, criterio con el cual se asignaron recursos presupuestarios a los rubros siguientes:

- Subsidios a los abonados de la energía eléctrica con un consumo mensual menor o igual a 300 Kw.
- El Bono Estudiantil.
- El mayor gasto en Seguridad Ciudadana
- Fortalecimiento de los Programas de Apoyo Social (FHIS y PRAF).

Inversión Privada: En términos reales esta variable en el año 2000 experimentó un decrecimiento de 6.2% en relación al año anterior, lo que encuentra su explicación en el desfase de las decisiones de inversión de los empresarios, lo que se evidencia en una caída de 8.7% en la importación de bienes de capital.

Inversión Pública: Durante el año 2000 esta variable muestra un monto de L. 406.0 millones en términos reales. Es importante señalar que la inversión pública en este año estuvo dirigida principalmente a: Construcción y rehabilitación de carreteras y puentes, Construcción y reparación de edificios, construcción de obras hidráulicas, pavimentación de carreteras y construcción de obras de irrigación, todo ello enmarcado en el Plan Maestro de Reconstrucción y Transformación Nacional.



Exportaciones de Bienes y Servicios: Durante el año 2000 las exportaciones de bienes y servicios en relación a 1999 mostraron un crecimiento de 4.9% en términos reales, explicado principalmente por incrementos en los valores exportados de banano, café, azúcar y tabaco, como consecuencia de mayores volúmenes exportados.

Importaciones de Bienes y Servicios: Durante el año 2000 las importaciones de bienes y servicios en términos reales, crecieron en 4.4%, en relación al año anterior, lo que se explica por la mayor importación de bienes de consumo, combustibles y lubricantes y materias primas.

Indice de Precios al Consumidor:

El índice de inflación en el año 2000 continuó experimentando presiones alcistas, lo que se debe en parte al aumento en el precio de los combustibles en el mercado internacional y la entrada en vigencia en enero del 2000 del incremento al salario mínimo de 8%, aprobado en 1999 y de 9.8% (para las empresas con más de 16 empleados) a partir del primero de octubre del 2000, también juega un papel importante en el control de la inflación el éxito de la política macroeconómica ejecutada en el 2000, incluyendo la política monetaria, crediticia y de control del gasto público que impactaron en la inflación promedio anual al reducirse la tasa de crecimiento del IPC de 11.65% en 1999 a 10.1% en el año 2000.

Esta desaceleración en el crecimiento del nivel de precios obedece, además a un incremento en la oferta de productos agrícolas e industriales que forman parte de la canasta básica, tales como: maíz, frijoles, sorgo, café, banano, plátanos, telas, harina de trigo, azúcar leche pasteurizada, manteca vegetal, aceite vegetal y refrescos.

El cuadro siguiente ilustra el comportamiento del IPC durante el período 1989-2000:

INDICE DE PRECIOS AL CONSUMIDOR (IPC)
(ENERO-DICIEMBRE DE CADA AÑO)
1978 = 100

AÑOS	Indice Promedio Anual	Tasa de Crecimiento %
1989	227.0	9.8
1990	280.0	23.3
1991	375.1	34.0
1992	408.0	8.8
1993	451.8	10.7
1994	550.0	21.7
1995	712.3	29.5
1996	881.5	23.8
1997	1,059.6	20.2
1998	1,204.7	13.69
1999	1,345.0	11.65
2000	1,480.8	10.1

Fuente: Banco Central de Honduras



CUADRO No.1
PRODUCTO INTERNO BRUTO POR RAMA DE ACTIVIDAD
(En Millones de Lempiras Corrientes)

(En millones de Compras Corrientes)					VARIACIONES RELATIVAS		
CONCEPTO	1997	1998	1999	2000p/	1998	1999	2000
<u>PRECIO CORRIENTE</u>							
Agricultura, silvicultura, caza y pesca	12,220	11,493	10,500	11,235	-5.9	-8.6	7.0
Explotación de minas y canteras	920	1,102	1,325	1,509	19.8	20.2	13.9
Industria manufacturera	9,535	11,186	12,916	14,996	17.3	15.5	16.1
Construcción	2,464	3,043	3,863	4,326	23.5	26.9	12.0
Electricidad, gas y agua	2,946	3,093	3,208	3,555	5.0	3.7	10.8
Transporte, almacenaje y comunicaciones	2,464	2,985	3,423	3,974	21.1	14.7	16.1
Comercio, restaurantes y hoteles	6,264	7,360	8,365	9,745	17.5	13.7	16.5
Establecimientos financieros, seguros, bienes							
Inmuebles y servicios prestados a las empresas	4,971	6,331	7,155	8,008	27.4	13.0	11.9
Propiedad de viviendas	2,941	3,478	3,990	4,772	18.3	14.7	19.6
Administración pública y defensa	3,178	3,625	3,875	4,604	14.1	6.9	18.8
Servicios comunales, sociales y personales	5,207	6,372	7,261	9,171	22.4	14.0	26.3
PRODUCTO INTERNO BRUTO c.f.	53,110	60,082	65,881	75,885	13.1	9.7	15.2
Más: impuestos indirectos netos	8,212	10,370	11,214	12,130	26.3	8.1	8.2
PRODUCTO INTERNO BRUTO p.m.	61,322	70,438	77,095	88,025	14.9	9.5	14.2

p/ Preliminar

Fuente: Banco Central de Honduras

CUADRO No. 2
PRODUCTO INTERNO BRUTO POR RAMA DE ACTIVIDAD
(Millones de Lempiras Constantes de 1978)

					VARIACIONES RELATIVAS		
CONCEPTO	1997	1998	1999	2000/p/	1998	1999	2000
PRECIOS CONSTANTES							
Agricultura, silvicultura, caza y pesca	1,645	1,614	1,477	1,589	-1.9	-8.5	7.6
Explotación de minas y canteras	108	112	118	121	3.7	5.4	2.5
Industria manufacturera	935	967	992	1,041	3.4	2.6	4.9
Construcción	227	239	264	275	5.3	10.5	4.2
Electricidad, gas y agua	185	194	198	213	4.9	2.1	7.6
Transporte, almacenaje y comunicaciones	520	534	543	565	2.7	1.7	4.1
Comercio, restaurantes y hoteles	653	673	678	705	3.1	0.7	4.0
Establecimientos financieros, seguros, bienes							
Inmuebles y servicios prestados a las empresas	605	662	659	668	9.4	-0.5	1.4
Propiedad de viviendas	399	414	426	440	3.8	2.9	3.3
Administración pública y defensa	300	301	288	308	0.3	-4.3	6.9
Servicios comunales, sociales y personales	461	485	491	558	5.2	1.2	13.6
PRODUCTO INTERNO BRUTO c.f.	6,038	6,195	6,134	6,483	2.6	-1.0	5.7
Más: impuestos indirectos netos	648	685	616	590	5.7	-10.1	-4.2
PRODUCTO INTERNO BRUTO p.m.	6,686	6,880	6,750	7,073	2.9	-1.9	4.8

P/ Preliminar

Fuente: Banco Central de Honduras



CUADRO No. 3
PRODUCTO INTERNO BRUTO POR TIPO DE GASTO
(Millones de Lempiras Corriente)

CONCEPTO	1997	1998	1999	2000p/	VARIACIONES RELATIVAS		
					1998	1999	2000
GASTOS DE CONSUMO FINAL	45,154	54,300	61,784	71,676	20.3	13.8	16.0
Sector privado	39,732	47,183	53,058	61,101	18.8	12.5	15.2
Sector público	5,422	7,117	8,726	10,575	31.3	22.6	21.2
FORMACION BRUTA DE CAPITAL FIJO	15,732	19,874	22,977	23,826	26.3	15.6	3.7
Sector privado	11,573	16,078	18,200	18,797	38.9	13.2	3.3
Sector público	4,159	3,796	4,777	5,029	-8.7	25.8	5.3
Variación de existencias	3,994	1,910	3,258	4,511	-	-	-
Exportación de bienes y servicios	28,217	32,447	32,233	37,122	15.0	-0.7	15.2
Menos: importación de bienes y servicios	31,775	38,092	43,157	49,110	19.9	13.3	13.8
PRODUCTO INTERNO BRUTO a p.m.	61,322	70,438	77,095	88,025	14.9	9.5	14.2

P/ Preliminar

Fuente: Banco Central de Honduras

CUADRO No. 4
PRODUCTO INTERNO BRUTO POR TIPO DE GASTO
(Millones de Lempiras Constantes de 1978)

CONCEPTO	1997	1998	1999	2000/p	VARIACIONES RELATIVAS		
					1998	1999	2000
GASTOS DE CONSUMO FINAL	4,813	5,117	5,149	5,404	6.3	0.6	5.0
Sector privado	4,301	4,526	4,500	4,696	5.2	-0.6	4.4
Sector público	512	591	649	708	15.4	9.8	9.1
FORMACION BRUTA DE CAPITAL FIJO	1,596	1,761	1,872	1,784	10.3	6.3	-4.7
Sector privado	1,185	1,423	1,469	1,378	20.1	3.2	-6.2
Sector público	411	338	403	406	-17.8	19.2	0.7
Variación de existencias	307	148	181	347			
Exportación de bienes y servicios	1,915	1,945	1,728	1,813	1.6	-11.2	4.9
Menos: importación de bienes y servicios	1,945	2,091	2,180	2,275	7.5	4.3	4.4
PRODUCTO INTERNO BRUTO a p.m.	6,686	6,880	6,750	7,073	2.9	-1.9	4.8
Población (Miles de Personas)	5,971	6,168	6,371	6,581			
Producto Interno Bruto Per-cápita (Lps)	1,120	1,115	1,060	1,075			

P/ Preliminar

Fuente: Banco Central de Honduras



B. BALANZA DE PAGOS

1. ASPECTOS GENERALES

En lo que respecta al sector externo Honduras, a partir de 1990 entró a manejar sus relaciones comerciales bajo el enfoque de apertura comercial, insertándose con tal propósito en un esquema de globalización, estimulando de esta forma la competitividad e iniciativa del sector privado.

Con tal propósito se han racionalizado los impuestos que recaen sobre el comercio exterior mediante desgravaciones arancelarias programadas, reduciendo los impuestos de importación a 1% para la materia prima y bienes de capital, a 5% y 10% para los bienes intermedios, bajando a 15% los bienes de uso final; así mismo en el año 2000 se eliminaron los impuestos de exportación de banano y a los minerales con lo que se liberó completamente de impuestos a las exportaciones. También se eliminaron los controles de precios, cuotas, permisos, licencias de importación y otras restricciones cuantitativas, se ha modificado la legislación existente para facilitar el desarrollo del comercio y se inicia la desregulación de controles en materia de comercio e inversiones.

En este sentido el Gobierno, a partir de 1994 con el propósito de ensanchar el modelo de apertura de la economía se adhirió al GATT (hoy OMC), y logró mantener una participación activa en el Proceso de Integración Económica, finalizando la negociación del Tratado Comercial con México. También se firmaron Tratados Comerciales con Chile y la República Dominicana.

Es importante señalar que en el 2000, al igual que en años anteriores, uno de los aspectos más complejos de la conducción de la economía lo continúa constituyendo el déficit estructural de la balanza comercial, donde la proporción respecto del Producto Interno Bruto desde 1999, se mantiene alrededor del 14%, debido al impacto negativo del huracán Mitch en el sector exportador (destrucción de las plantaciones de banano), también se redujo sustancialmente la brecha comercial por la fuerte entrada que se registró en concepto de transferencias US\$ 752.0 millones lo que unido a las entradas neutralizaron el déficit de balanza de pagos. No obstante los efectos negativos del Mitch, el país logró un incremento en reservas internacionales netas de aproximadamente US\$ 150.0 millones.

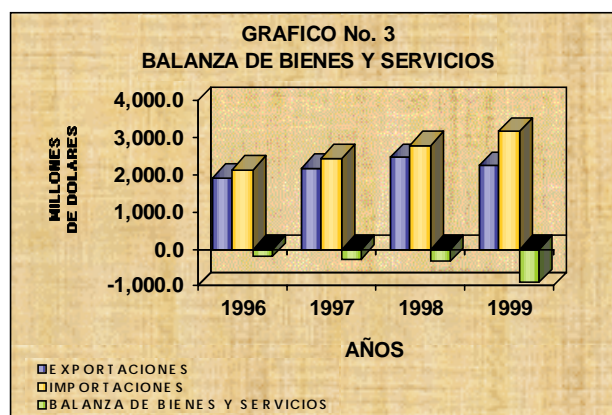
No obstante los efectos negativos del Mitch, el país logró un incremento en reservas internacionales netas de aproximadamente US\$ 150.0 millones.



2. CUENTA CORRIENTE

En el 2000 el desequilibrio de la balanza de pagos en cuenta corriente, alcanzo un valor de US\$ 204.0 millones (3.4% del PIB) lo que se explica por el déficit en la balanza comercial de US\$ 811.8 millones, resultado que fue determinado por un crecimiento de 15.2 % en las exportaciones FOB, frente a un incremento de 7.5 % en las importaciones CIF.

El desbalance indicado fue compensado con el movimiento positivo de algunos rubros tales como: crecimiento del valor agregado de la maquila en 18.2%, actividad generadora de divisas y empleo para el país; un incremento de 28.1% en las remesas familiares y la reducción en el pago de intereses sobre la deuda externa, como resultado de las readecuaciones y condonaciones logradas por el país, con los acreedores miembros del Club de París y los aportes al CAEFT que ahorraron en el 2000 \$44.9 millones.



El rubro de donaciones o transferencias en el 2000 alcanzó un nivel de US\$ 752.0 millones, debido a las donaciones que el país recibió para atender las necesidades derivadas del huracán Mitch, cantidad que reduce en 92.6% el alto déficit reportado en la balanza de bienes y servicios.

En lo que respecta a las principales variables que conforman el intercambio de bienes y servicios se comenta lo siguiente:

a) Exportaciones

Las estimaciones preliminares muestran que las exportaciones de bienes y servicios en el 2000 se incrementaron en 9.9% en relación al año anterior, lo que se explica principalmente por un incremento en los valores exportados de banano, café, azúcar y tabaco, como consecuencia de mayores volúmenes exportados.

• Banano

Las estimaciones preliminares muestran que las exportaciones de este producto durante el 2000 totalizaron un monto de US\$ 113.6 millones, cantidad superior en US\$ 75.5 millones a la registrada el año anterior, lo que se explica por un incremento de 12.2 millones de cajas de 40 libras en el volumen exportado, como consecuencia de la rehabilitación de las plantaciones bananeras destruidas por el huracán Mitch.

• Café

El valor de las exportaciones durante el 2000, presenta un incremento de US\$ 84.5 millones, como resultado de un incremento de 924 mil sacos de 60 kgs, que compensó la caída de 9.2% observada en el precio internacional del café.

• Madera

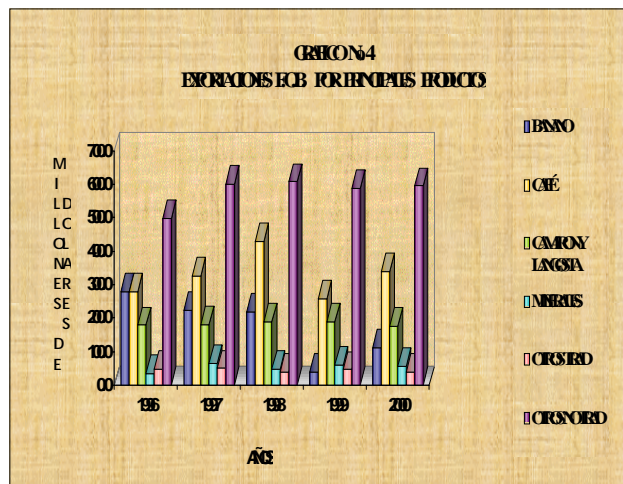
Las ventas de madera en el 2000 totalizaron US\$ 17.4 millones, valor que ha permanecido estancado en los últimos años por las restricciones que enfrentan la producción de madera, pues está sujeta a un ordenamiento de la explotación del bosque por parte de la Corporación Hondureña de Desarrollo Forestal (COHDEFOR), quien por razones de agotamiento ha prohibido la exportación de madera de color.

• Metales

El valor exportado en concepto de metales registra un decremento de 6.1 % durante el 2000, lo que se explica por una caída en los volúmenes exportados de: plata, plomo y zinc, así como por una rebaja de los precios internacionales de estos productos.

• Camarones y Langostas

En el 2000 las ventas de camarones y langostas al mercado externo totalizaron un valor de US\$. 177.3 millones, lo que representa un decremento de 6.3% con respecto al año 1999, como consecuencia de una reducción en el volumen exportado de 0.7 millones de kilogramos.



b) Importaciones

Las importaciones CIF de bienes en el año 2000 alcanzaron un monto de US\$. 2,884.8 millones, valor que representa un incremento de 7.8% con relación a 1999. Este comportamiento estuvo influenciado en parte por un aumento en casi todos los rubros de importación a excepción de algunos rubros que mostraron decremento tales como: aceites animales y vegetales, metales comunes y sus manufacturas, maquinaria y aparatos eléctricos. Cabe señalar que al igual que en

años anteriores, los rubros que muestran mayor peso en el valor importado fueron materias primas, bienes de capital y bienes de consumo.

c) Pagos Atribuibles a Factores

Los intereses sobre la deuda externa del país en el 2000, alcanzaron un monto de US\$ 157.9 millones, cantidad inferior a la registrada en 1999 que fue de US\$. 192.1 millones, valor que representa el 6.3% de las exportaciones de bienes y servicios.

En lo que respecta al rubro de retribuciones a las inversiones extranjeras directas, éstas en el año 2000 alcanzaron US\$. 60.0 millones, cantidad superior en US\$. 16.4 millones al nivel observado en 1999.

d) Transferencias

En el año 2000 el rubro de transferencias contribuyó con un flujo de recursos por US\$. 752.0 millones, monto superior en US\$. 15.1 millones al nivel alcanzado el año anterior proviniendo estos valores de donaciones.

3. Cuenta de Capital

El déficit de US\$. 204.0 millones en cuenta corriente de la balanza de pagos, se financió principalmente con las entradas netas de capital por un monto de US\$. 170.9 millones, de los cuales un 83.7% corresponde a capital de largo plazo canalizado por el rubro de inversiones directas del sector privado.

El flujo de capitales de corto plazo continúa con su tendencia de reducción al igual que en años anteriores.



CUADRO No. 5
BALANZA DE PAGOS 1997- 2000
(Millones de US\$)

DESCRIPCION	1997	1998	1999	2000a/
Exportación de Bienes y Servicios	2,175.0	2,430.0	2,281.4	2,507.4
Mercaderías FOB Ajustadas b/	1,838.9	2,047.9	1,769.6	2,039.2
Servicios	336.1	382.1	511.8	468.2
Importaciones de Bienes y Servicios	2,452.4	2,856.2	3,053.0	3,319.2
Mercaderías CIF Ajustadas	2,237.3	2,604.8	2,756.9	2,964.2
Servicios	215.1	251.4	296.1	355.0
Balanza de Bienes y Servicios	-277.4	-426.2	-771.6	-811.8
Pagos Atribuibles a Factores (netos)	-217.2	-209.1	-164.8	-144.2
Transferencias	312.0	487.5	736.9	752.0
Balanza en Cuenta Corriente	-182.6	-147.8	-199.5	-204.0
Entradas de Capital (netas)	225.0	191.1	407.3	170.9
Largo Plazo	115.5	179.5	426.3	197.0
Sector Público	-55.0	-30.3	168.8	-39.5
Sector Privado	112.6	170.4	291.2	316.3
Sector Bancario	59.7	60.5	-19.5	-65.5
Crédito Compensatorio	-1.8	-21.1	-14.2	-14.3
Corto Plazo	109.5	11.6	-19.0	-26.1
Errores y Omisiones	144.7	98.0	8.2	74.9
Balance Global	187.1	141.3	216.0	41.8

a/ Preliminar

b/ Incluye oro no monetario y exportaciones de energía eléctrica

Fuente: Banco Central de Honduras

CUADRO No. 6
IMPORTACIONES CIF POR GRUPOS ECONOMICOS 1996- 2000
(Millones de US\$)

DESCRIPCION	1996	1997	1998	1999	2000a/
Bienes de Consumo	429.5	567.6	692.2	732.8	788.0
Combustibles y Lubricantes	246.2	233.7	214.4	256.9	354.7
Materias Primas y Materiales De Construcción	672.7	811.2	845.2	888.2	1,002.7
Bienes de Capital	453.1	449.0	680.2	687.2	627.1
Otros Productos	38.5	87.1	102.8	111.5	112.3
TOTAL IMPORTACIONES	1,840.0	2,148.6	2,534.8	2,676.6	2,884.8

a/ Preliminar

Fuente: Cálculos en base a datos del Banco Central de Honduras



CUADRO No. 7
EXPORTACIONES FOB POR PRINCIPALES PRODUCTOS
1996- 2000
(Millones de US\$)

DESCRIPCION	1996	1997	1998	1999	2000a/
Banano	279.8	224.6	219.6	38.1	113.6
Café	278.9	326.3	429.8	256.1	340.6
Madera	21.7	19.5	17.1	27.5	17.4
Carne	11.0	11.0	4.0	2.3	2.1
Plata	4.7	6.5	7.8	5.4	4.8
Plomo	2.7	4.6	3.2	3.7	3.4
Zinc	25.7	53.8	36.3	50.2	47.5
Azúcar	9.5	12.1	10.2	5.3	7.6
Tabaco	5.3	7.3	8.6	10.5	13.5
Camarones y Langostas	178.2	179.1	188.7	189.3	177.3
Otros Productos	498.5	600.9	607.5	588.4	594.4
TOTAL BIENES FOB	1,316.0	1,445.7	1,532.8	1,176.3	1,322.2

a/ Preliminar

Fuente: Cálculos en base a datos del Banco Central de Honduras

CUADRO No. 8
EXPORTACIONES FOB POR PRINCIPALES PRODUCTOS
1996- 2000
(Miles de Unidades)

DESCRIPCION	1996	1997	1998	1999	2000a/
Banano (caja 40 lbs)	38,748	33,126	28,234	6,750	18,952
Café (saco 60 kgs)	2,060	1,722	2,330	1,986	2,910
Madera (metro cúbico)	66	58	58	86	52
Carne (kilo)	5,900	5,473	1,792	1,223	1,162
Plata (onza troy)	945	1,434	1,525	1,085	976
Plomo (libra)	7,423	13,624	10,365	12,435	11,813
Zinc (libra)	61,543	96,572	85,659	94,785	83,400
Azúcar (kilo)	19,343	24,862	21,033	10,509	25,499
Tabaco (kilo)	2,322	2,438	2,729	3,750	4,753
Camarones y Langosta (kilo)	11,764	11,342	12,554	12,020	11,292

a/ Preliminar

Fuente: Cálculos en base a datos del Banco Central de Honduras

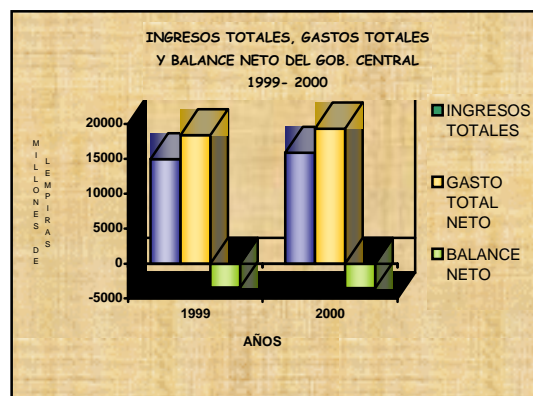


C. FINANZAS DEL GOBIERNO CENTRAL

1. MARCO DE POLITICA FISCAL

Durante el año 2000, la Secretaría de Finanzas continuó empeñada en el logro de eficientes resultados en la gestión de las finanzas públicas, desarrollando con tal propósito, una serie de actividades en el contexto del programa macroeconómico y el Plan Maestro de Reconstrucción y Transformación Nacional, trazado por la actual administración, que preside el señor Presidente Constitucional de la República, Ing. Carlos Roberto Flores, y que tiene como objetivo primordial en materia de política económica, propiciar el crecimiento económico sostenible a mediano y largo plazo, basado en el apoyo a la iniciativa privada, en la reducción de la pobreza, la modernización del Estado, la apertura de la economía, consolidación de la democracia y el mantenimiento de un sistema macroeconómico estable y libre de distorsiones.

En el marco de las finanzas públicas en el año 2000, las autoridades económicas se propusieron mantener la disciplina fiscal como norma de una sana administración pública, adoptando una serie de medidas orientadas al control y racionalización del gasto público como: reducción del 10% del Gasto Corriente en los diferentes programas, excepto los básicos en las áreas de salud y educación, refiriéndose estrictamente a los servicios prestados en centros de salud y hospitales, y los centros educativos en el ámbito preescolar, primario y medio, siendo afectados los gastos según objeto de los mismos, como ser: viáticos, publicaciones y papelería; de igual manera, reorientar la política de la contratación de personal y aplicación de la política salarial, en la búsqueda de una mayor eficiencia y eficacia en la administración pública, lo que implicó la cancelación de plazas por retiro voluntario, cancelación del 60% de plazas vacantes, congelamiento del 40% de las plazas vacantes restantes y la reducción en la contratación de personal por contrato; así como el fortalecimiento de los mecanismos de recaudación de tributos para mejorar la recaudación tributaria.



A fin de dotar de coherencia y orden al proceso de reconstrucción y transformación, el Gobierno consideró prioritario mantener políticas macroeconómicas y medidas estructurales sanas. Por esta razón, se dio un lugar preponderante en el esquema, a la firma y posterior cumplimiento del Convenio ESAF con el FMI, así como, de los diversos compromisos asumidos en el marco de los Programas de Reforma Sectorial, especialmente la del Sector Público.

La Secretaría de Finanzas, desde la situación de emergencia que sufrió el país en 1998, continuó realizando una serie de acciones en el área fiscal y financiera, con el propósito de que los entes involucrados en el proceso de modernización del Estado y de reconstrucción y transformación nacional, contaran con las correspondientes asignaciones presupuestarias. Para el logro efectivo de las tareas en ejecución, fue necesario lo siguiente:

- A partir del año 2000, se inició un proceso de evaluación financiera trimestral, con base en el Manual para el Seguimiento y Evaluación de la Gestión Presupuestaria del SIAFI (Sistema de Administración Financiera Integrada), en todas las instituciones del Gobierno Central.
- Concluida la primera etapa de implantación del



SIAFI, en la cual se logró la integración de las operaciones que realizan los distintos órganos que participan en la gestión financiera, se estableció como segunda etapa la desconcentración y descentralización de la ejecución presupuestaria. En esta etapa, el Gobierno fija como objetivo el fortalecimiento de la capacidad gerencial de las instituciones, el mejoramiento del tiempo de respuesta del Gobierno en la atención de los asuntos administrativos y el potenciar la optimización de los recursos destinados a la adquisición de bienes y/o servicios.

- Como parte de la modernización del Estado y las reformas a la Ley de Administración Pública, se creó en la Secretaría de Finanzas, la Dirección General de Inversiones Públicas (DIGIP), para cumplir con las funciones específicas de elaboración y seguimiento de la programación de las inversiones del sector público, institución que participó en la elaboración de la cartera de proyectos y programas incluidos en el Plan Maestro de Reconstrucción y Transformación Nacional. Por otro lado, ha brindado apoyo técnico en la preparación de la Estrategia para la Reducción de la Pobreza y preparación de los lineamientos de política de la inversión pública, previo a la elaboración de los presupuestos anuales del sector público.
- Conforme a la política de manejo responsable del financiamiento externo, la actual administración ha dado prioridad a la obtención de recursos vía donación y en segundo lugar a créditos en condiciones financieras concesionales. En ese sentido, se ha logrado que tanto Banco Mundial como el BID, aumenten considerablemente los fondos disponibles para Honduras en sus líneas de crédito concesionales.
- Así, en ese sentido, en el año 2000, se contrataron varios créditos, los cuales proveerán

financiamiento a diversos rubros, correspondiendo el 48.8% de estas contrataciones a diversos proyectos y actividades del orden del gasto social, como ser agua y saneamiento, desarrollo rural, vivienda, salud, etc.; así como para apoyar la gestión económica y administrativa, energía eléctrica e infraestructura vial.

- Otro logro fundamental ha sido la inclusión de Honduras en la Iniciativa de Alivio de Deuda para los Países Pobres Altamente Endeudados (HIPC), que se empezó a gestionar desde 1998. Honduras fue declarada elegible en el mes de diciembre de 1999 y el punto de decisión se produjo en los primeros días del mes de julio del 2000, una vez que se logró un acuerdo con los organismos financieros internacionales, tanto en los aspectos técnicos relacionados con el Análisis de Sostenibilidad de la Deuda, como en los temas relativos a las modalidades de entrega del alivio de deuda y al otorgamiento del máximo alivio interino posible.
- Entre otras acciones que la Secretaría de Finanzas realizó con los Organismos Internacionales se destaca el apoyo financiero otorgado por la Agencia Internacional para el Desarrollo (USAID), y de gobiernos amigos como: Japón, España, Suecia, China, Canadá, Italia, Francia, Alemania, Suiza, Finlandia y la Unión Europea, y otras instituciones que cooperan con el desarrollo.



2. EVOLUCION GLOBAL DE LAS FINANZAS PUBLICAS

a. Consideraciones Generales

Los tributos del Impuesto sobre la Renta, Impuesto sobre Ventas, los Derivados del Petróleo y los Impuestos a las Importaciones representan el 85.1% de los Ingresos Tributarios.

En general, las actividades principales realizadas por la Secretaría de Finanzas se enmarcan en sus atribuciones en materia de: orientación y dirección de la política financiera del Estado, recaudación de ingresos tributarios, negociación de la deuda externa e interna y ejecución del presupuesto de Ingresos y Egresos de la República.

En octubre de 1998, Honduras fue duramente golpeada por la naturaleza con el paso del Huracán Mitch, sintiéndose todavía en el año 2000, los efectos negativos asociados a la gran pérdida del stock de capital provocada por el paso del meteoro, que impactó en el crecimiento del PIB, en el Déficit Fiscal y en la Balanza de Pagos. No obstante todas las dificultades señaladas, anteriormente el desempeño de las finanzas del Gobierno Central para el 2000 muestran un Déficit Global Neto similar al de 1999 (4.1% en relación al PIB).

b. INGRESOS

Ingresos Totales

En el año 2000, el total de ingresos recaudados por el Gobierno Central ascendieron al monto de L. 17,384.1 millones, monto que es superior en 16.2% a la recaudación el año anterior. Este total incluye L. 140.5 millones de donaciones HIPC.

b.1 Ingresos Corrientes

Respecto a los ingresos corrientes (L. 17,233.1 millones) superan en 15.4% la recaudación del mismo período del año anterior. La cifra resultante para el año 2000, refleja las expectativas que se habían generado en torno a la captación de recursos por parte del Gobierno, donde los tributos del Impuesto sobre la Renta, Impuesto sobre Ventas, los Derivados del Petróleo y los Impuestos a las Importaciones representan el 85.1% de los ingresos tributarios, cuyo comportamiento se describe a continuación:

- **Impuesto sobre la Renta:**

Para el año 2000, la recaudación de este rubro mostró un incremento de 1.9% con relación al año anterior, al pasar de L. 2,853.2 millones a L. 2,907.1 millones, este bajo crecimiento se explica funda-

mentalmente por los efectos de la contracción de la actividad económica en 1999 a raíz de las cuantiosas pérdidas de capital ocasionadas por el huracán Mitch, así como por las pérdidas registradas en las utilidades de algunas empresas mercantiles y que, conforme a la ley del Impuesto Sobre la Renta, las personas jurídicas pueden deducir éstas de la renta gravable durante tres años consecutivos.

- **Impuesto sobre Ventas:**

La recaudación del impuesto sobre ventas muestra en el 2000 un incremento absoluto de L. 456.6 millones con relación a 1999, lo que responde principalmente al efecto del proceso inflacionario que en el año 2000 llegó a 10.1%, las variaciones en el tipo de cambio, el crecimiento de las importaciones y los esfuerzos realizados por la Dirección Ejecutiva de Ingresos (DEI) en materia de recaudación tributaria.

- **Impuestos y Cargos a las Importaciones:**

En el 2000, en este tributo se presentó un incremento de L. 116.8 millones (5.9%) en la percep-



ción de los derechos y cargos provenientes de las importaciones, lo que obedece a un efecto combinado de tres factores, a saber: un incremento del 5% en las importaciones CIF, al proceso de desgravación arancelaria para los bienes finales, que disminuyó la tarifa de 18% a 17% y, a la puesta en marcha de la banda impositiva a los carburantes que afectó las recaudaciones en los rubros de importaciones de petróleo con una caída del 22.5%.

- **Impuestos sobre derivados del petróleo:**

Los impuestos que recaen sobre los productos derivados del petróleo en el año 2000, a nivel global, disminuyeron en un 1.1% debido a la aplicación de la banda impositiva a los carburantes implementada para reducir las alzas a los precios en esos productos en el mercado nacional.

- **Transferencias del Sector Público:**

Las Disposiciones del Presupuesto General de Ingresos y Egresos de la República, establecen que las Instituciones Descentralizadas deben transferir en efectivo al Gobierno Central la cantidad presupuestada. En el año 2000 se recibió por transferencias normales, L. 564.0 millones lo que representó un incremento de L. 172.0 millones con relación a los L. 392.0 millones recibidos en el mismo período de 1999. Sin embargo, para el ejercicio fiscal del año 2000, se habían presupuestado la realización de varios gastos que serían financiados con fondos externos, los que al no desembolsarse en su totalidad, el Gobierno Central se vio en la necesidad de utilizar L. 1,371.6 millones provenientes de transferencias extraordinarias de fondos de utilidades de años anteriores de HONDUTEL, por lo que en total se recibieron L. 1,935.6 millones.

INGRESOS DEL GOBIERNO CENTRAL (Millones de Lempiras)

DESCRIPCION	1999	2000 a/
INGRESOS TOTALES	14,957.9	17,384.1
INGRESOS CORRIENTES	14,939.0	17,233.1
INGRESOS TRIBUTARIOS	13,620.4	14,620.3
INGRESOS NO TRIBUTARIOS	1,318.6	2,612.8
INGRESOS DE CAPITAL	18.9	10.5
TRANSFERENCIAS EXTERNAS (HIPC)		140.5

a/ Preliminar, Incluye donaciones HIPC

Fuente: UPEG/SEFIN en base a datos de la DGP



c. GASTO TOTAL

En el año 2000, el total de Gasto del Gobierno Central alcanzó la suma de L. 22,582.7 millones, cifra superior en 13.3% al monto de gasto ejecutado al finalizar el año 1999. Del total de gasto, un 64.8% se destinó al financiamiento del gasto corriente (incluyendo intereses de la deuda); un 28.2% a los egresos de capital y préstamos netos, el 7% restante se orientó a la amortización de la deuda pública externa e interna.

Los egresos se financiaron en un 81.8% con recursos internos, y el restante 18.2% se financió con recursos provenientes del exterior, a través de préstamos y donaciones; estas últimas en diversas modalidades, ya sea por medio de asistencia a programas y proyectos, así como con el apoyo para el pago del servicio de deuda externa. En términos netos (gasto total excluyendo amortización) el gasto ascendió a L. 21,002.4 millones, creciendo en un 15.3% con relación al año 1999.

c.1 GASTO CORRIENTE

Los egresos corrientes del Gobierno Central se ubicaron en L. 14,640.1 millones, monto superior al ejecutado en 1999 (L. 12,167.9 millones). Del total del gasto corriente, el asignado a consumo (remuneraciones, bienes y servicios y aportes patronales) representó un 70.6%; mientras las transferencias y subsidios un 19.6% y el monto destinado al pago de intereses y comisiones de la deuda representó el restante 9.8%.

PARAMETRO DE GASTO CORRIENTE
PORCENTAJE CON RELACION AL PIB

DESCRIPCION	1997	1998	1999	2000
GASTO CORRIENTE	15.0%	14.6%	15.8%	16.6%
GASTO DE CONSUMO	8.6%	8.9%	10.0%	11.7%
SUELDOS Y SALARIO	5.6%	6.4%	7.3%	8.2%
APORTES PATRONALES	0.5%	0.5%	0.6%	0.7%
BIENES Y SERVICIOS	2.5%	2.0%	2.1%	2.8%
INTERESES DEUDA	3.4%	2.8%	2.3%	1.6%
INTERNOS	1.6%	0.8%	0.8%	0.4%
EXTERNOS	1.8%	2.0%	1.5%	1.2%
TRANSFERENCIA	3.0%	2.9%	3.5%	3.3%

a/ preliminar

FUENTE: UPEG de la SEFIN

• Sueldos y Salarios

En el marco de la política salarial que aplica el Gobierno a partir de julio de 1999, basada en los principios de equidad y competitividad se continuó con la misma en el año 2000, en la tarea de reclasificación de puestos y salarios.

SUELDOS Y SALARIOS DEL GOBIERNO CENTRAL
1999-2000

(Millones de Lempiras)		
DESCRIPCION	1999	2000 ^{a/}
Sueldos	4,017.0	4,887.3
Aumento Salarial	811.0	1,028.2
Empleado Público	267.6	183.6
Magisterio Nacional	405.9	656.7
Médicos y Trabajadores de la Salud	120.4	187.9
Aumento Selectivo y Otros	17.1	
Aguinaldo	338.6	472.4
Decimocuarto Mes	279.8	403.2
Vacaciones	92.0	198.8
Prestaciones	39.2	106.9
Oficialización Institutos	13.8	23.8
Creación Plazas Maestros	63.6	131.7
TOTAL	5,655.0	7,252.3

a/ Preliminar

Fuente: UPEG/SEFIN En base a datos de la DGP

En el rubro de sueldos y salarios se observa un incremento de L. 1,597.3 millones con relación al año anterior, dicho incremento obedece a los ajustes salariales concedidos a los principales gremios profesionales. Las acciones orientadas a la mejora salarial tienen una serie de efectos colaterales, entre ellos el incremento en las contribuciones patronales a instituciones de previsión social y jubilación; así, el renglón de aportes patronales se ha visto ampliado con relación al año anterior en un 30.4%. para disminuir la carga salarial del Gobierno central se tomaron las medidas siguientes:

- Reducción del 15% en los gastos referentes a salarios de personal por contrato, jornales y ho-



ras extraordinarias.

- Por razones de austeridad, búsqueda de la eficiencia y eficacia en la administración pública, las diferentes unidades ejecutoras de las Secretarías de Estado realizaron una racionalización del personal existente a fin de eliminar dualidad de funciones, cancelar plazas y personal supernumerario.
- Cancelación de plazas por retiro voluntario.
- Cancelación del 60% de las plazas vacantes y congelamiento del 40% restante, con excepción de las plazas vacantes en los centros de salud, hospitales y centros educativos.

El ahorro generado por la aplicación de estas medidas ascendió a un monto de L. 294.3 millones.

• Bienes y Servicios

La compra de bienes y servicios creció en 52.3%, en relación al año anterior. Dentro de este renglón debe destacarse el esfuerzo que las autoridades hicieron para garantizar un adecuado suministro de productos farmacéuticos medicinales y útiles médico-quirúrgicos en los diversos hospitales y centros de salud del país, por un monto de L. 409.9 millones; así mismo, se asignaron fondos para la emergencia declarada a causa de la epidemia del dengue hemorrágico y para atender la campaña de vacunación. Otro rubro que representó un monto importante lo constituye el gasto asignado a Defensa y Seguridad Pública en alrededor de L. 375.7 millones en aras de fortalecer la seguridad ciudadana.

Es importante señalar que siguiendo las disposiciones del Decreto ejecutivo PCM- 011-2000 del 17 de abril del 2000, se tomaron medidas tendientes a estimular el ahorro del sector público, entre las cuales se dispuso reducir en 10% el gasto corriente en los diferentes programas, excepto los que se consideran prioritarios en las áreas de salud y educación, siendo afectados los gastos en viáticos, publicaciones y papelería.

• Intereses de la Deuda

La merma en el pago del servicio de la deuda externa se explica a partir de los arreglos efectuados por la Secretaría de Finanzas, en el marco de las negociaciones con el Club de París, mediante el cual se obtuvo la reprogramación de una serie de vencimientos.

Los esfuerzos en materia de gestión del endeudamiento externo, dieron como resultado que el pago en concepto de intereses y comisiones de la deuda pública externa disminuyeran en un 8.1%, al pasar de L. 1,136.5 millones en 1999 a L. 1,044.0 millones en el año 2000.

Respecto al pago de intereses y comisiones de la deuda interna, experimentaron un drástico descenso del 32.1%, pasando de L. 580.3 millones en 1999 a L. 393.9 millones en el 2000, producto de que en tres años no ha habido emisiones de Bonos para cubrir cierres presupuestarios y a la sostenida reducción que se ha presentado en las tasas de rendimiento de los títulos gubernamentales sometidos a subasta pública. Dicha disminución en las tasas pagadas por el Gobierno muestra de manera muy clara el período de estabilidad por el que la economía atraviesa en la actualidad.

RENDIMIENTO DE TÍTULOS VALORES DEL GOBIERNO
EXPRESADO EN (%)

AÑO	60 DIAS	90 DIAS	120 DIAS	180 DIAS	360 DIAS
1996	36.99	36.99	-. -	38.00	-. -
1997	20.99	21.00	22.85	23.45	24.25
1998	17.19	18.70	20.89	21.39	22.37
1999	14.84	15.35	16.08	16.41	17.63
2000	12.41	17.71	14.61	14.51	15.32

FUENTE: UPEG en base a datos de la DGCP

• Transferencias Corrientes

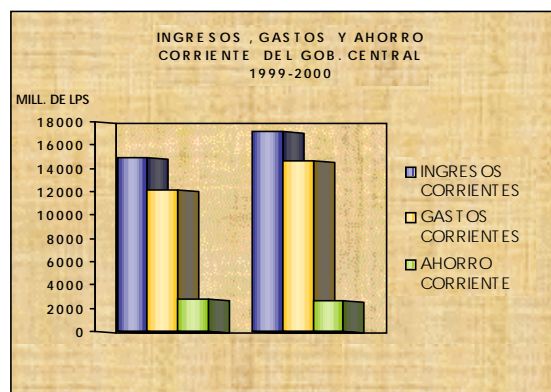
Respecto al renglón de transferencias y subsidios corrientes, el mismo alcanzó un monto de L. 2,871.7 millones, determinado a partir del consi-



derable crecimiento en las transferencias otorgadas a los distintos organismos descentralizados (en especial al PRAF y a los distintos centros de enseñanza superior, UNAH y UPN). Se continuaron otorgando subsidios importantes, como ser el otorgado al Transporte Urbano de pasajeros y a los abonados que tienen un consumo de energía eléctrica mensual inferior a los 300kw/h, lo cual evidencia la decisión de la actual administración de favorecer a los sectores sociales más vulnerables. Se destacan también las transferencias destinadas a proyectos de desarrollo agrícola (PLANDERO, PRODERCO, DICTA, etc.).

c. 2 Ahorro en Cuenta Corriente

El incremento de los ingresos corrientes (15.4%), asociado a la mayor expansión del gasto corriente (20.3%), resultó en la formación de un ahorro en cuenta corriente de L. 2,593.0 millones, cifra que es menor en L. 178.1 millones al ahorro generado en 1999.



CUADRO No.9
TRANSFERENCIAS CORRIENTES DEL
GOBIERNO CENTRAL
2000
(Millones de Lempiras)

DESCRIPCION	2000 ^{a/}
GOBIERNOS LOCALES	30.6
ORGANISMOS DESCENTRALIZADOS	1,961.5
Instituto Nacional Agrario (INA)	75.4
Universidad Nacional Autónoma de Honduras (UNAH)	812.1
Universidad Pedagógica Nacional (UPN)	136.0
Instituto de la Niñez y la Familia (IHNFA) (Antes JNBS)	84.1
Fondo Hondureño de Inversión Social (FHIS)	105.0
Programa de Asignación Familiar (PRAF)	21.0
HONDUCOR	11.4
Diversos Institutos	2.8
Federaciones Deportivas	21.0
PRODERCO	8.7
PLANDERO	1.2
DICTA	43.2
ESNACIFOR	15.5
ENA	22.1
Instituto Hondureño de Turismo	47.4
Dirección Ejecutiva de Ingresos (DEI)	205.2
Dirección de la Marina Mercante	14.0
CONATEL	33.6
SANAA	35.3
Cuerpo de Bomberos	31.3
Comisión de Demarcación Limítrofe	18.7
Educación Alternativa no Formal	20.0
COBAHSA	12.5
Otros	184.0
SECTOR PRIVADO	747.8
Subsidio al Transporte Urbano de Pasajeros	115.6
Programa de Asignación Familiar (PRAF)	297.5
Bono Educativo Familiar	3.8
Becas y Asistencias Sociales	27.1
Subsidio Estudiantil al transporte	9.8
Becas Para el Servicio Social	26.3
Becas Excelencia Académica	48.8
Subsidio Energía Eléctrica (Neto)	152.0
Otros	66.9
SECTOR EXTERNO	131.8
TOTAL	2,871.7

a/ Cifras Preliminares

FUENTE: UPEG de la SEFIN

**c.3 GASTO DE CAPITAL****• Inversión Real**

La inversión real del Gobierno ascendió a un monto de L. 2,458.2 millones. La inversión se ha dirigido a la reparación de los daños causados por el paso del huracán Mitch sobre la infraestructura física del país (rehabilitación y construcción de carreteras, caminos y puentes), construcción Anillo Periférico de Tegucigalpa, obras y proyectos de irrigación, tales como la Represa de Nacaome, El Coyolar, la reparación de los sistemas de agua potable, etc. Del total del gasto en inversión, únicamente el 33.0% fue financiado con recursos externos, lo cual pone de manifiesto los atrasos en la obtención de desembolsos de recursos para el financiamiento de la inversión.

**PROYECTOS DE INVERSIÓN DEL GOB. CENTRAL.
1999-2000
MILLONES DE LEMPIRAS**

PROYECTOS	1999	2000 ^{a/}
-Mantenimiento Red Vial	263.1	512.5
- Desarrollo Rec. Hídricos de Nacaome	201.2	37.0
- Anillo Periférico	31.7	192.4
-Represa El Coyolar	40.7	102.3
-Admón de Justicia		95.7
-Emergencial vial		42.4
-Equipos de seguridad		82.4
- Mejoramiento Hospitales	74.9	76.9
- Rehabilitación de Caminos y Puentes	406.0	334.6
- Educación Básica	63.9	
- Transporte (IDA-2458)	72.4	167.1
-Construcción y Mejora de Edificios		98.3
-Construcción y Mant. Obras Hidráulicas	122.2	
-Anticipos a contratistas	170.0	26.0
-Proyectos de emergencia	100.0	21.1
- Otros	546.3	669.5
TOTAL	2,092.4	2,458.2

a/Preliminar

FUENTE: UPEG de la SEFIN en base a datos de la DGP

El gasto de capital del Gobierno Central en el año 2000 se situó en L. 6,362.3 millones, cifra que superó en 5.2% al valor que se ejecutó en el año anterior.

• Transferencias de Capital

Al finalizar el año 2000, las transferencias de capital se vieron expandidas en 35.9% con relación al año 1999, al crecer de L. 2,452.8 millones a L. 3,333.2 millones en el 2000. Debe resaltarse el apoyo que se le continúa brindando al FHIS y al SANAA para que dichas instituciones puedan ejecutar todos los proyectos que tiene en cartera, y que están encaminados a la rehabilitación de la infraestructura básica en las comunidades que se vieron afectadas por el paso del huracán Mitch, destinándose a estos dos instituciones L. 864.8 millones para la reconstrucción de infraestructura por parte del FHIS y el SANAA para: rehabilitación del Acueducto San Juancito- El Picacho, Proyecto Cuatro Ciudades, Plantas Potabilizadoras, Rehabilitación Acueductos de Tegucigalpa, así como apoyo para emergencias del Distrito Metropolitano y Acueductos Urbanos y otros proyectos.

También se asignaron recursos, para construcción

**TRANSFERENCIAS DE CAPITAL
POR ORGANISMO EJECUTOR**

(Millones de Lempiras)		
DESCRIPCION	1999	2000 ^{a/}
- Municipalidades	363.6	433.9
- FHIS	896.0	549.0
- Comisión del Valle de Sula	73.8	96.8
-FONAPROVI	154.0	305.5
-ENEE	54.2	57.0
-SANAA	455.9	315.8
-COHDEFOR	103.1	123.6
-AREAS RURALES	78.6	68.6
-MANEJO AMBIENTAL ISLAS DE LA BAHIA	78.7	62.1
-UPN	6.0	48.7
-INA	10.0	38.0
-BANADESA		173.3
-FINACOP		115.0
-UNAH		61.7
-PRIMHUR	31.5	55.1
-BANCORP		605.9
-Otros	147.4	223.2
TOTAL	2,452.8	3,333.2

a/ Cifras Preliminares.

Fuente: UPEG/SEFIN en base a datos de la DGP



de vivienda destinadas a la clase media afectada por el Mitch, así como para atender préstamos a pequeños productores agrícolas.

• Inversión Financiera (Concesión Neta de Préstamos)

La inversión financiera en el 2000 alcanzó una cifra positiva de L. 570.9 millones. Dentro de este renglón debe destacarse la concesión de préstamos a los productores de café (L. 330.0 millones), así como a la Municipalidad de San Pedro Sula (L. 205.5 millones), de los cuales L. 117.8 fueron para los VI Juegos Deportivos Centroamericanos. Así mismo, se asignaron a los productores de granos básicos L. 58.0 millones por intermedio de FONAPROVI.

c.4 Amortización de la Deuda

La Amortización de la Deuda asciende al monto de L. 1,580.3 millones, valor que representa una reducción del 8.3% con relación al cancelado en 1999. De este total, L. 1,016.6 millones (64.3%) se destinaron a la amortización de la deuda externa. Los L. 563.7 millones restantes (35.7%) fueron aplicados a los vencimientos del endeudamiento interno. El renglón de la deuda interna fue el que mostró una disminución mayor (18.7%). La amortización observa niveles menores a los años anteriores, como producto del mantenimiento de

niveles de endeudamiento racionales y coherentes con los objetivos de política de la administración y por la reestructuración de la deuda acordada con los acreedores del Club de París.

Es importante mencionar que parte del servicio de la deuda externa fue cancelado con recursos donados por Gobiernos amigos, y que se manejaron en el Banco Mundial, en la Cuenta denominada Central American Emergency Trust Fund (CAETF).

Durante el año 2000, se utilizaron US\$ 42.4 millones provenientes del Fondo CAETF para atender obligaciones del servicio de la deuda multilateral, además, se recibieron aportes de Suiza y Suecia por un monto de US \$ 9.5 millones para la integración de este Fondo, como se observa en el siguiente cuadro:

PAGOS DEL SERVICIO DE LA DEUDA A CARGO DEL CAETF
2000
MILLONES DE US\$

Saldo disponible inicio 2000	33.9
Mas:	
Aporte de Suiza	2.7
Aporte de Suecia	6.8
Menos:	
Pagos realizados	
Banco Interamericano de Desarrollo (BID)	29.3
Banco Mundial (BIRF e IDA)	13.1
Sub total pagos realizados	42.4
Saldo	1.0

Fuente: DGCP.

**d. DEFICIT FISCAL**

Al final del año 2000, las finanzas del Gobierno Central muestran un déficit bruto de 5.9% con relación al PIB y en términos netos una posición de 4.1%. El descenso en la razón Déficit/PIB, se explica en parte a los L. 1,371.6 millones que fueron recibidos en concepto de ingresos por transferencias extraordinarias de HONDUTEL de sus utilidades en años anteriores. El flujo de los recursos provenientes de préstamos y donaciones para el financiamiento del déficit en el 2000 ascendió a L. 3,166.1 millones.

En lo que se refiere al crédito interno es importante observar que no se hizo uso de la emisión autorizada en el Presupuesto General de Ingresos y Egresos de la República para financiar el Déficit del ejercicio fiscal 2000; sin embargo se emitieron Bonos de Estabilización Financiera por L. 863.5 millones para cancelar las obligaciones de BANCORP con sus depositantes, según lo establecido en la Ley Temporal de Estabilización Financiera aprobada por el Congreso Nacional en 1999 con la finalidad de evitar los efectos de contagio en el sector financiero.

- **Crédito Externo**

El déficit fiscal del Gobierno Central se financió principalmente con recursos provenientes del crédito externo, en forma de préstamos de desembolso rápido y de emergencia, que ascendieron a un monto de L. 3,005.9 millones (3.4% del PIB), cifra menor a los L. 4,057.8 millones utilizados en 1999. El crédito externo representó un 57.8 % de las necesidades de financiamiento del déficit. Del total de préstamos, un 84.4% proviene de fuentes multilaterales de financiamiento, y un 15.6% de fuentes bilaterales (agencias oficiales de crédito) y acreedores privados, lo que es consecuente con los objetivos de la actual administración en materia de gestión de deuda, que priorizan el endeudamiento

Cuadro No. 10
GOBIERNO CENTRAL: BALANCE FISCAL
(Millones de Lempiras)

DESCRIPCION	1999	2000 a/
BALANCE GLOBAL BRUTO	(4,982.1)	(5,198.6)
Menos: Amortización Deuda Total	1,724.2	1,580.3
BALANCE GLOBAL NETO	(3,257.9)	(3,618.3)
Crédito Interno Neto	109.2	953.3
Financiamiento Externo	4,650.4	3,166.1
Crédito Externo Neto	3,026.8	1,989.3
Transferencias Externas	1,623.6	1,235.4
Disminución Obligaciones Externas	(590.6)	(58.6)
Otras Fuentes de Financiamiento	202.0	405.8
Tenencia de bonos en el exterior		(859.5)
Recursos de balance		656.4
Brecha	(1,113.1)	(703.8)
PIB	77,095.0	88,025.0
BALANCE GLOBAL BRUTO	(6.5%)	(5.9%)
BALANCE GLOBAL NETO	(4.2%)	(4.1%)
CREDITO INTERNO NETO	0.1%	1.1%
CREDITO EXTERNO NETO	3.9%	2.3%
TRANSFERENCIAS EXTERNAS	2.1%	1.4%

a/ Proyección
Fuente: UPEG/SEFIN

en condiciones concesionales, el cual es más factible de obtener a través de acreedores multilaterales.

La utilización de fondos externos se orientó en parte hacia la ejecución de proyectos de inversión de los distintos entes del sector público (21.7%). Una porción considerable de estos recursos se destinó a apoyar los programas de las instituciones del sector descentralizado (en especial la ENEE); la inversión del Gobierno se enfocó en la infraestructura vial, de irrigación y turística. Un 21.1% fue dedicado a erogaciones de carácter corriente, destinándose principalmente a programas de carácter social, educativo, productivo y de reforma institucional tales como el PRAF, PLANDERO, PRODERCO, Desarrollo del Medio Ambiente, Modernización del Sector Público y un 9.1% a Con-



cesión Neta de Préstamos, principalmente a los productores de café y los productores agrícolas, la Municipalidad de San Pedro Sula y de Tegucigalpa y para diversos programas de vivienda, un 44.3% se destinaron para transferencias de capital, orientadas a diversos programas de asistencia e infraestructura social; así como a varios proyectos de desarrollo agrícola. El restante 3.8% se utilizó en pago de servicio de la deuda externa

En términos netos, el crédito externo se situó en un monto de L. 1,989.3 millones, menor al nivel obtenido en 1999 (L. 3,026.8 millones). En términos del PIB, el crédito externo neto disminuyó a 2.3%, luego de ubicarse en 3.9% del PIB en el ejercicio fiscal del año 1999. Lo anterior es un fiel indicativo del cumplimiento de los objetivos trazados con relación al financiamiento, el cual debía basarse esencialmente en los recursos provenientes del exterior (préstamos o donaciones), ya que éstos no inducen presiones en la tasa de interés interna, a la

vez que no provocan el desplazamiento de la inversión requerida por los agentes del sector privado, quienes demandan los recursos provenientes del crédito interno.

• Crédito Interno

Para el ejercicio fiscal del 2000, se debe resaltar el hecho de que el Gobierno Central no tuvo la necesidad de recurrir a las instancias internas (emisión nueva de Bonos) para obtener el financiamiento de sus requerimientos de efectivo; sin embargo, se utilizaron L. 300.0 millones de Bonos emitidos en 1997 y que estaban invertidos en Certificados de Absorción Monetaria (CAMs) del Banco Central de Honduras, en parte para cubrir pagos por cuenta de BANCORP. El cumplimiento de todas las obligaciones sin necesidad de recurrir al endeudamiento interno autorizado en el Presupuesto General de Ingresos y Egresos de la República para el año 2000 (L. 620.0 millones), representa una clara

CUADRO No. 11
UTILIZACIÓN DEL CRÉDITO EXTERNO
POR FUENTE DE FINANCIAMIENTO
2000
(Millones de Lempiras)

INSTITUCION FINANCIERA	AJUSTE	EMERGENCIA	OTROS	TOTAL
Asociación Internacional para el Desarrollo (IDA)	49.2	824.8	467.1	1,341.0
Banco Centroamericano de Integración Económica (BCIE)	20.9		42.7	63.6
Banco Interamericano de Desarrollo (BID)	201.0		663.9	864.9
Banco Mundial (BIRF)	73.8			73.8
Banco Interamericano de Ahorro y Préstamo (BIAPE)	0.1			0.1
Export Import Bank (EXIMBANK)			15.7	15.7
Fondo Internacional de Desarrollo Agrícola (FIDA)	4.0		115.4	119.4
Fondo OPEC para el Desarrollo	12.6		43.1	55.7
Export Import Bank de China (EIBCHI)			2.2	2.2
Instituto de Crédito Oficial (ICO)			171.4	171.4
Kuwait	26.7		104.8	131.5
NATEXIS			70.4	70.4
NORUEGA			56.4	56.4
Medio Credito Centrale (MCC)			27.5	27.5
Fondo de Inversión de Venezuela (FIV)			12.2	12.2
T O T A L	388.3	824.8	1,792.7	3,005.9

FUENTE: UPEG de la SEFIN

muestra del apropiado manejo por parte del Gobierno Central de las finanzas, que ha permitido al Gobierno efectuar una asignación del gasto más racional, en función de las disponibilidades reales de recursos públicos. La no-utilización de nuevo endeudamiento interno para el año 2000, al igual que en 1999, ha aliviado una serie de presiones que, a través del uso de dicho mecanismo, se generan en el entorno económico, como ser la reducción en el saldo de la deuda interna, con la consecuente disminución en el pago de intereses de la misma; además, se reducen las presiones al alza la tasa de interés, el índice de inflación y el tipo de cambio.

- **Transferencia Externas (Donaciones)**

Los recursos utilizados por el Gobierno Central, provenientes de la asistencia externa no reembolsable alcanzó el valor de L. 1,235.4 millones, representando un nivel menor al observado en el año anterior. La asistencia recibida por el Gobierno, en su mayor parte proveniente de las Agencias de Cooperación de Gobierno de Países Amigos, la que se recibió en varias formas. Por un lado, la asistencia en la ejecución de proyectos y programas; otra forma consistió en la condonación del servicio de deuda del país, destinando dichos recursos a programas considerados prioritarios por los donantes (programa de Medio Ambiente con fondos de la condonación de deuda por parte del Gobierno de Canadá); asimismo, se recibió la asistencia en la forma del pago del servicio de deuda, a través del establecimiento de un fondo especial manejado por el Banco Mundial, llamado Central American Emergency Trust Fund (CAETF), cuyos fondos se destinaron al cumplimiento de las obligaciones del Gobierno con el BID, Banco Mundial y BCIE.

Además se recibió el equivalente a L. 140.5 millones en el marco de la Iniciativa de Alivio de Deuda para los Países Pobres Altamente Endeudados (HIPC), la que se empezó a gestionar desde 1998, para luego ser Honduras declarado elegible en diciembre de 1999 y el punto de decisión se logró en julio del 2000.

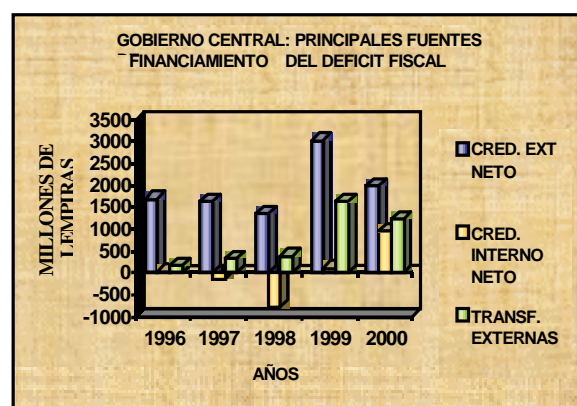
Estos fondos son utilizados en programas y proyectos destinados al alivio de la pobreza, mismos que están incluidos en la Estrategia para la Reducción de la Pobreza. En el año 2000 se utilizaron estos fondos para la contratación de 1,000 maestros de primaria en el área rural y otros en Centros Básicos, para apoyar a PROHECO y para comprar medicinas para los hospitales públicos del país.

- **Variaciones Obligaciones Externas**

En este renglón se ubican los pagos de servicio de deuda efectuados por las distintas instituciones del sector público descentralizado; en el 2000, los egresos en dicho renglón se situaron en un monto de L. 58.6 millones; proveniente en gran parte del servicio de deuda cancelado por la ENEE.

- **Utilización de Depósitos**

Otro renglón dentro de la estructura del financiamiento es el uso de los recursos disponibles en las diversas cuentas que el Gobierno mantiene en el Banco Central de Honduras (BCH) y que representan, en algunos casos, los remanentes de cuentas con disponibilidades provenientes de préstamos. En el presente ejercicio fiscal la utilización de dichos fondos sirvió para el financiamiento de algunos programas y para cubrir algunos egresos con carácter de emergencia. En el 2000, se utilizaron L. 405.8 millones de esa fuente.





CUADRO No. 12
GOBIERNO CENTRAL: CUENTA FINANCIERA
1996-2000
(Millones de Lempiras)

DESCRIPCION	1996	1997	1998	1999	2000 a/
INGRESOS TOTALES	7,982.7	10,367.1	13,192.2	14,957.9	17,384.1
Ingresos Corrientes b/	7,954.2	10,342.1	13,176.3	14,939.0	17,233.1
Ingresos de Capital c/	28.5	25.0	15.9	18.9	10.5
Transferencias externas (HIPC)					140.5
Gasto Corriente	7,377.1	9,233.5	10,287.6	12,167.9	14,640.1
Gasto de Consumo	4,238.6	5,281.2	6,275.3	7,746.5	10,330.5
Sueldos y Salarios	2,924.3	3,453.4	4,487.0	5,655.0	7,252.3
Aportes Patronales	232.1	285.8	366.9	491.2	640.3
Bienes y Servicios	1,082.2	1,542.0	1,421.4	1,600.3	2,437.9
Intereses Deuda	1,649.5	2,084.0	1,965.1	1,716.8	1,437.9
Internos	695.7	971.5	557.7	580.3	393.9
Externos	953.8	1,112.5	1,407.4	1,136.5	1,044.0
Transferencias	1,489.0	1,868.3	2,047.2	2,704.6	2,871.7
AHORRO EN CUENTA CORRIENTE	577.1	1,108.6	2,888.7	2,771.1	2,593.0
Gasto de Capital y Préstamos Netos	2,266.6	3,024.4	4,078.4	6,047.9	6,362.3
Inversión	1,352.6	1,657.5	2,264.7	2,092.4	2,458.2
Inversión Financiera d/	147.9	263.0	-20.8	1,502.7	570.9
Transferencias	766.1	1,103.9	1,834.5	2,452.8	3,333.2
Amortización Deuda	1,244.4	1,459.8	2,058.1	1,724.2	1,580.3
Interna	495.7	424.1	781.4	693.2	563.7
Externa	748.7	1,035.7	1,276.7	1,031.0	1,016.6
TOTAL GASTOS	10,888.1	13,717.7	16,424.1	19,940.0	22,582.7
DEFICIT Y FINANCIAMIENTO	2,905.4	3,350.6	3,231.9	4,982.1	5,198.6
Crédito Interno	523.0	290.0	-	802.4	1,517.0
Crédito Externo	2,440.6	2,667.0	2,638.2	4,057.8	3,005.9
Transferencias Externas	172.5	327.1	389.3	1,623.6	1,235.4
Otras Fuentes de Financiamiento e/	18.1	349.5	47.0	202.0	405.8
Disminución de Obligaciones Externas f/	-749.2	-612.1	-646.4	-590.6	-58.6
Atraso por Pago de Deuda	78.7	138.7	94.2		
Cuentas Especiales			275.3		
Recursos de Balance					656.4
Tenencia de Bonos en el exterior					-859.5
Variación de Efectivo g/	421.7	190.4	434.3	-1,113.1	-703.8

a/ Preliminar.

b/ Incluye recaudación por Impuesto al Activo Neto

c/ Ingresos por venta de Activos

d/ Comprende Concesión Neta de Préstamos

e/ Disminución en los depósitos

f/ Corresponde a Recuperación de Préstamos

g/ Signo Positivo significa sobrante de efectivo

Fuente: UPEG/ SEFIN en base a datos de la DGP



3. Clasificación Institucional del Gasto del Gobierno Central

Durante el 2000, la administración central, continuó implementando las medidas encaminadas al logro de la modernización de la Administración Pública. En lo que se refiere al gasto en el ámbito del ramo institucional del Gobierno Central, este ascendió al monto de L. 22,582.7 millones, incrementándose en 13.3% en relación al gasto efectuado en 1999. Del total de este gasto, un 81.3% proviene del uso de los recursos internos. Durante los últimos años, el renglón de gasto del Gobierno Central que ha ocupado un lugar preponderante en la ejecución presupuestaria ha sido el servicio de la deuda pública, el cual absorbió un 13.4% del total del gasto en el ámbito institucional (L. 3,018.2 millones). Con relación al año anterior, la porción del gasto total dedicada a dicho renglón declinó en 12.3%. Un acertado manejo de los recursos por parte del Gobierno ha incidido de manera favorable en la reducción, arriba indicada, al reducir al mínimo posible sus requerimientos de endeudamiento interno, impactando en una reducción en el saldo de la deuda interna; consecuentemente el pago de intereses por dicho concepto se ha visto desacelerado. Además, la consistente caída en los tipos de interés ha provocado una reducción, aún mayor, en las obligaciones derivadas de tal endeudamiento. Debe señalarse que se ha tratado de realizar una asignación más racional de los presupuestos de ramos tales como el Poder Judicial, el Organismo Electoral, la Secretaría de Defensa, los cuales recibieron sus recursos en base a cuotas mensuales y no trimestrales, como se hacía en años anteriores, Servicios Centralizados del Poder Ejecutivo es el ramo a través del cual se efectúa el pago de la gran parte de transferencias y subsidios destinados a sectores sociales (FHIS, PRAF, subsidio al transporte urbano, subsidio al consumo de la energía eléctrica, programas de protección al consumidor, entre otros). Los gastos erogados a través de este ramo en el 2000, se situaron en L. 4,013.9 millones, monto mayor en L. 702.0 millones del monto erogado en 1999.

En el ramo de Educación se vio fortalecido su presupuesto con un incremento de L. 1,241.7 millones durante el 2000. Debido al ajuste salarial con que se ha beneficiado el gremio magisterial (L. 656.7 millones, la creación de nuevas plazas y la oficialización de institutos), así como por mayores transferencias a los centros de enseñanza superior (las cuales aumentaron en L. 187.5 millones). Es importante indicar que la participación del gasto destinado a educación en relación al total del gasto se elevó de 17.3% en 1999 a 20.8% en el 2000, lo que refleja el interés del Gobierno en mejorar el sector educativo.

Los gastos en el ramo de la Salud ascendieron al monto de L. 2,741.7 millones, superiores en L. 779.4 millones (39.7%) a los egresos registrados en 1999. Dentro de las principales demandas que fueron atendidas con los fondos provenientes del presupuesto de la Secretaría de Salud, se encuentra el aumento salarial concedido al personal médico y los trabajadores de la salud (L. 187.9 millones), las asignaciones trasladadas al SANAA (L. 351.1 millones), a fin de que dicha institución pudiera ejecutar sus proyectos de inversión y posteriormente, realizar las obras de rehabilitación y reparación de la infraestructura del Sector Salud dañada por el paso del fenómeno natural Mitch. Las compras de productos medicinales y de equipo quirúrgico también incidieron (L. 409.9 millones).

La Secretaría de Obras Públicas, Transporte y Vivienda (SOPTRAVI), vio incrementado su presupuesto con relación al ejercicio fiscal de 1999 en L. 302.1 millones, situándose en L. 2,043.8 millones, centrándose la atención del Gobierno en la continuación de obras ya iniciadas. El mantenimiento de la red vial nacional al igual que la construcción de carreteras y puentes recibió una elevada prioridad, erogándose recursos, tanto nacionales como provenientes de fondos externos, en una cantidad considerable.



Las Secretarías de Agricultura y Ganadería y la Secretaría de Recursos Naturales vieron ampliados sus presupuestos. La Secretaría de Recursos Naturales y Ambiente recibió el monto de L. 349.6 millones, destinándose una gran parte al financiamiento de obras de irrigación (Valle de Nacaome y Coyolar). Respecto a la Secretaría de Agricultura y Ganadería, ésta continuó apoyando los programas de investigación dirigidos al fomen-

to y racionalización de la producción (DICTA, PLANDERO, PRODERCO, COHDEFOR, entre otros). Se le brindó respaldo a los programas de Titulación de Tierras y se crearon una serie de fondos para la adquisición de tierras por parte de diversos grupos étnicos; por otro lado, se destinaron fondos para créditos de cajas rurales y el financiamiento de la producción en el sector campesino.

CUADRO No. 13
GOBIERNO CENTRAL: CUENTA INSTITUCIONAL
FONDOS TOTALES 1996-2000
(Millones de Lempiras)

DESCRIPCION	1996	1997	1998	1999	2000 a/
Poder Legislativo	124.9	169.6	190.6	270.6	360.9
Poder Judicial	193.2	260.7	328.3	372.7	431.6
Organismo Electoral	139.3	296.7	149.7	115.9	206.4
Presidencia de la República	91.8	118.6	199.0	183.4	201.0
Gobernación y Justicia	149.0	130.6	156.4	183.2	189.4
Educación	1,681.9	2,062.7	2,599.1	3,450.9	4,692.6
Salud	1,028.3	1,261.2	1,433.3	1,962.3	2,741.7
Secretaría de Seguridad				553.5	904.6
Despacho Presidencial		9.4	22.1	36.6	42.4
Relaciones Exteriores	143.5	160.7	142.9	202.1	273.0
Defensa Nacional	373.1	517.7	427.4	531.9	662.1
Finanzas	196.6	259.2	258.0	327.9	358.2
Industria, Comercio y Turismo	41.5	97.8	114.6	306.9	86.3
Obras Públicas, Transporte y Vivienda	1,380.8	1,687.8	1,453.0	1,741.7	2,043.8
Trabajo y seguridad social	83.7	88.3	127.6	143.6	160.9
Agricultura y Ganadería		299.3	424.0	531.2	935.5
Recursos Naturales y Ambiente	6.9	103.3	446.2	380.2	349.6
Cultura, Arte y Deportes	22.5	32.4	45.6	82.9	97.3
Secretaría de Turismo				115.9	112.6
Ministerio Público	107.0	135.0	166.9	169.8	170.4
Procuraduría General de la República	10.2	11.0	17.0	21.0	33.8
Deuda Pública	2,893.9	3,543.8	4,023.2	3,441.2	3,018.2
Servicios Centralizados	1,780.0	2,465.3	3,721.2	3,311.9	4,013.9
Recursos Naturales	374.8	59.0	0.0	0.0	0.0
Planificación, Coordinación y Presupuesto	39.2	8.2	0.0	0.0	0.0
Ambiente	27.9	15.6	0.0	0.0	0.0
SUB-TOTAL	10,890.0	13,793.9	16,446.1	18,437.3	22,086.2
(+) Concesión de Préstamos	776.1	535.9	624.2	2,093.3	741.8
(-) Recuperación de Préstamos	778.0	612.1	646.2	590.6	245.3
TOTAL GENERAL	10,888.1	13,717.7	16,424.1	19,940.0	22,582.7

a/ Preliminar

Fuente: UPEG de la SEFIN

**4. INDICADORES DE GASTO EN DESARROLLO HUMANO**

De acuerdo con el último Informe de Desarrollo Humano mundial publicado por el PNUD (2000), Honduras ocupa el lugar 113 entre los 174 países analizados, mostrando un índice de Desarrollo Humano de 0.653, que ubica a nuestro país en un nivel medio de Desarrollo Humano, este nivel se logró gracias a los avances importantes que se han obtenido en la última década en algunos sectores sociales específicamente en educación primaria donde se han obtenido altas tasas de matrícula y en la salud, en lo que se refiere a agua, saneamiento ambiental y atención primaria en salud.

Para definir los programas de desarrollo socioeconómico, se deben de identificar en primer lugar las principales necesidades de la gente, no se debe pensar solamente en el crecimiento económico como una variable independiente, ya que éste esta siempre en relación con otras variables, las que también se deben considerar con igual y mayor énfasis como ser: el fortalecimiento de los polos de desarrollo, el estímulo de las personas a través de la capacitación y los incentivos salariales, una justa distribución de las oportunidades que faciliten el crecimiento sostenido, la disminución de la desigualdad y la erradicación de la pobreza.

En el informe de Desarrollo Humano¹ del Programa de las Naciones Unidas para el Desarrollo (PNUD), éste propone que “para que los países desarrollen una base sólida de análisis del gasto público en proyectos de desarrollo humano, es de-

cir, sobre la adecuada redistribución de recursos para servir mejor a la humanidad, deben vigilar el comportamiento de cuatro razones” como ser:

- 1- Razón del Gasto Público Total del Gobierno Central (GT/PIB): Es el porcentaje del producto interno bruto (PIB) destinado al gasto público.
- 2- Razón de Asignación Social (GAS/GT): Es el porcentaje del gasto total del Gobierno Central destinado a la prestación de servicios sociales en educación, salud y programas de compensación social (FHIS, PRAF, subsidios al transporte urbano, etc.).
- 3- Razón de Prioridad Social (PS/GAS): Es el porcentaje del gasto social asignado a preocupaciones de prioridad humana; gastos en educación primaria, atención primaria de salud, saneamiento ambiental, transferencias al FHIS, PRAF y al SANAA.
- 4- Razón de Gasto en Desarrollo Humano (PS/PIB): Es el porcentaje del PIB asignado a preocupaciones de prioridad humana, calculado como el producto de las tres razones anteriores $(PS/PIB) = (GT/PIB) \times (GAS/GT) \times (PS/GAS)$.

Los indicadores del cuadro siguiente en lo referente al año 2000, reflejan la necesidad del actual Gobierno en incrementar la asignación de recursos orientados al Gasto Social, a fin de alcanzar los

CUADRO No. 14
RAZONES DE GASTO TOTAL Y GASTOS SOCIALES
EN BASE AL GASTO DEL GOBIERNO CENTRAL
(DATOS PORCENTUALES)

AÑOS	RAZON DEL GASTO TOTAL (GT/PIB)	RAZON DE ASIGNACION SOCIAL (GAS/GT)	RAZON DE PRIORIDAD SOCIAL (PS/GAS)	RAZON DE GASTO EN DESARROLLO HUMANO (PS/PIB)
1993	30.5	28.1	53.9	4.6
1994	25.7	36.7	51.3	3.5
1995	24.9	27.8	57.5	4.0
1996	22.8	32.2	53.1	3.9
1997	22.6	31.6	50.4	3.6
1998	23.4	30.3	48.9	3.5
1999	26.0	33.4	55.2	4.8
2000 a/	25.6	37.5	44.4	4.3
PNUD b/	25.0	40.0	50	5.0

a/ Cifras Preliminares

b/ Indices recomendados por el PNUD, Informe de Desarrollo Humano 1991

Fuente: UPEG

¹ Informe Desarrollo Humano 1991 (PNUD)



niveles recomendados por el Programa de las Naciones Unidas para el Desarrollo (PNUD). En lo referente a la Razón del Gasto Total/PIB, este sobrepasa ligeramente lo recomendado por el PNUD en 0.6 puntos porcentuales, lo que ubica a Honduras como un país con un Gasto Total moderado. El incremento del Gasto Público en los últimos años, se evidencia en que el principal foco del gasto se concentró en obras de Infraestructura vial, Electrificación Rural, Vivienda y Salud; de igual manera, el gasto en educación continúa manteniendo su tendencia incrementándose sustancialmente en la última década, es importante mencionar que el gasto en educación como porcentaje del gasto social es del 51%, lo que nos indica que la educación continúa siendo la prioridad de la política social de la actual administración.

En lo que respecta a la Razón de Asignación Social, se incrementó sustancialmente en 4.1 puntos porcentuales en relación al año anterior, este comportamiento obedece al aumento significativo de recursos que el Gobierno asignó a la educación y salud, así como el fortalecimiento de los programas de compensación social como ser las transferencias al FHIS, PRAF, subsidio al transporte urbano de pasajeros, así como también a subsidiar a aquellos abonados con un consumo mensual de energía eléctrica menor a 300 Kw/h.

La Razón de Prioridad Social experimentó un decremento de 10.8 puntos porcentuales en relación al año anterior, pasando de 55.2 puntos porcentuales en 1999 a 44.4% en el 2000, este comportamiento obedece en parte a que el proceso de legalización del gasto de transferencias de recursos al FHIS, presentó atrasos a razón de la asignación de recursos que tuvo que hacer el Gobierno para atender los diferentes procesos de reconstrucción nacional. Así mismo, se redujeron las transferencias otorgadas al SANAA por la culminación de varios proyectos de emergencia; no obstante, se han dado logros importantes en la atención primaria en salud como también en educación primaria donde se obtuvieron durante la última década tasas altas de matrícula, es importante señalar que la educación primaria ha sido siempre, por mandato

constitucional, la prioridad del Gobierno.

Vista desde el paradigma del desarrollo humano, la educación constituye un aspecto básico de las políticas orientadas a reducir las desigualdades de la distribución del ingreso y superar la pobreza, mientras más equitativa se hallan distribuidas las oportunidades de educación, más igualitaria será la distribución del ingreso; En resumen, mientras las teorías tradicionales de crecimiento subrayan la importancia de la inversión del capital físico, las más recientes plantean que la acumulación de capital humano y la tecnología forman la base del crecimiento sostenido de la economía (PNUD, 1996:58).

Si un país pretende mejorar sus condiciones de desarrollo humano, la Razón de Gasto en Desarrollo Humano tendría que ser por lo menos del 5%, de acuerdo al porcentaje recomendado por el Programa de las Naciones Unidas para el Desarrollo (PNUD). Honduras se clasifica como un país con un nivel medio de Gasto en Desarrollo Humano, ya que se sitúa en 0.5 puntos porcentuales inferior a lo recomendado por el PNUD, lo que evidencia el gran esfuerzo que tiene que continuar haciendo el país en la asignación de gasto en desarrollo humano.

La salud y la educación son fines que contribuyen directamente al bienestar y a la vez son medios que hacen a las personas y empresas más productivas y competitivas, lo que justifica incrementar la asignación de recursos a estos sectores a través de programas y proyectos incorporados en la Estrategia de Reducción de la Pobreza.

Al analizar el desarrollo económico de Honduras en los noventa, se observan adelantos en materia productiva, no obstante, es necesario brindar mayores alternativas con el objetivo de ampliar las capacidades humanas, poseer una orientación más competitiva, obtener un importante nivel de capacitación de las fuerzas de trabajo y el incremento de la educación promedio de la población, así como lograr un mejor acceso a la infraestructura social y económica.



5. DEUDA PUBLICA

a. Evolución y Estructura de la Deuda Pública Externa

a.1. El Saldo de la Deuda.

Al 31 de diciembre del 2000, el Saldo de la Deuda Pública Externa de Honduras, ascendió a US \$ 4,147.8 millones, saldo inferior en US\$ 40.0 millones al registrado en 1999 cuando fue de US \$ 4,188.1 millones. Lo anterior se explica por el desembolso neto registrado de US \$ 60.4 millones, pero el mismo fue más que compensado por el efecto combinado de las condonaciones registradas durante el año y del movimiento de tipos de cambio en el mercado internacional, que en conjunto representaron una reducción de US \$ - 100.7 millones.

Del total de la deuda, US \$ 2,707.2 (65.3%) corresponden a acreedores multilaterales, US \$ 1,417.1 millones (34.2%) a bilaterales, y US \$ 23.5 millones (0.5%) a privados. Los principales acreedores del país son el Banco Interamericano de De-

sarrollo con US \$ 1,093.8 millones, la Asociación Internacional de Fomento del Banco Mundial, con US \$ 836.0 millones, y el Japón con US \$ 428.9 millones.

En lo relativo a las condiciones financieras del endeudamiento, US \$ 2,969.8 millones (71.6%) están denominados en términos concesionales, mientras US \$ 1,178.0 millones (28.4%) son en condiciones comerciales. Si se compara con 1999, cuando un 68.1% era concesional y un 31.9% comercial, se observa que se ha mantenido la tendencia manifestada en los últimos años hacia una mayor participación de la deuda concesional en el saldo de la deuda pública externa. El saldo de la Deuda Pública Externa se presenta en el Cuadro Número 15.

Cuadro Número 15
Saldo de la Deuda Pública Externa
1996 – 2000
(Millones de Dólares)

ACREEDOR	1996	1997	1998	1999	2000 1/
MULTILATERAL	2,231.1	2,246.3	2,403.3	2,753.2	2,707.2
BID	991.4	988.1	1,035.9	1,091.6	1,093.8
BCIE	409.1	406.7	406.1	391.3	365.7
BIRF	286.4	248.2	209.9	174.1	146.4
IDA	424.7	498.8	580.3	842.1	836.0
OTROS	119.5	104.5	171.1	254.1	265.3
BILATERAL 2/	1,465.2	1,361.9	1,398.1	1,397.2	1,417.1
JAPON	385.4	340.2	374.9	420.9	428.9
ESPAÑA	197.5	201.1	202.3	209.3	227.1
E.U.A.	157.6	149.6	143.0	138.3	140.7
ITALIA	134.9	121.7	153.3	138.6	146.0
ALEMANIA	125.5	114.9	124.5	103.5	95.6
FRANCIA	98.3	87.5	81.5	54.5	45.0
OTROS	366.0	346.9	318.6	332.1	333.8
PRIVADOS	189.0	178.2	23.3	37.7	23.5
TOTAL	3,885.3	3,786.4	3,824.7	4,188.1	4,147.8

1/ Preliminar.

2/. Incluye deuda garantizada por el Estado del país acreedor.

Fuente: Dirección General de Crédito Público, Secretaría de Finanzas.



a.2 El Servicio de la Deuda Externa

En el año 2000, el Servicio de la Deuda Externa Pública de Honduras fue de US \$ 206.2 millones. De ese total, US \$ 105.8 millones (51.3%) corresponden a pagos de capital, y US \$ 100.4 (48.7%) millones a intereses. Asimismo, US \$ 180.0 millones (87.3%) son pagos de deuda multilateral, mientras que US \$ 26.2 millones (12.7%) son de deuda bilateral. Finalmente, US \$ 143.2 millones (69.4%) constituyen servicio de deuda de préstamos comerciales, y US \$ 63.0 millones (30.6%) son servicio de deuda de créditos concesionales. Las instituciones receptoras del mayor flujo de pagos son el Banco Interamericano de Desarrollo con US \$ 65.8 millones, el Banco Internacional de Reconstrucción y Fomento, del Grupo del Banco Mundial, con US \$ 49.0 millones, y el Banco Centroamericano de Integración Económica, con US \$ 43.8 millones.

En relación a 1999, cuando el servicio de la deuda

fue de US \$ 207.6 millones, se observa una reducción de US \$ 1.3 millones, observándose una tasa negativa de crecimiento de -0.6% , lo cual es un reflejo de la eficiente gestión de deuda realizada por el Gobierno. Adicionalmente, es importante señalar que, del total pagado durante el 2000, US \$ 41.2 millones fueron financiados con recursos aportados por los países donantes al Fondo de Emergencia para Centroamérica, administrado por el Banco Mundial. También, como producto de los beneficios logrados por el país en el marco de la Iniciativa HIPC, se logró el reembolso de US \$ 9.5 millones del servicio de la deuda pagado al Banco Mundial, estando todavía pendientes de reembolso parte de los pagos realizados a otras instituciones multilaterales. Con esos ajustes, el servicio de la deuda que se puede considerar como efectivamente cancelado con recursos propios, asciende a US \$ 146.8 millones.

Cuadro Número 16
Servicio de la Deuda Pública Externa
1996 – 2000
(Millones de Dólares)

CONCEPTO	1996	1997	1998	1999	2000 /1
CAPITAL	210.3	183.1	152.4	103.2	105.8
INTERESES	183.2	164.9	148.1	104.4	100.4
TOTAL	303.5	348.0	300.5	207.6	206.2

1/ Preliminar.

Fuente: Dirección General de Crédito Público. Secretaría de Finanzas.

a.3. Desembolsos.

El monto total de desembolsos percibidos durante el año 2000, es de US \$ 145.2 millones para proyectos y US \$ 21.0 millones de apoyo de Balanza de Pagos para hacer un total de US \$ 166.2 millones, correspondiendo US \$ 136.6 (82.2%) a fuentes multilaterales, y US \$ 29.6 millones (17.8%) a fuentes bilaterales. Las entidades que registran los montos más elevados de desembolsos son el Banco Interamericano de Desarrollo con US \$ 63.4 millones, la Asociación Internacional de Fomento del Banco Mundial, con US \$ 35.1 millones y el

Fondo Monetario Internacional con US \$ 21.0 millones.

Los programas y proyectos que han recibido mayores cantidades son el Fondo Hondureño de Inversión Social, con recursos desembolsados por varias fuentes, por un monto total de US \$ 34.1 millones, El Programa de Transición y Protección Social, con un monto de US \$ 9.9 millones, y el Proyecto de la Red Hospitalaria, con US \$ 9.4 millones.



En relación a 1999, cuando se desembolsaron US \$ 506.0 millones, se observa una reducción de US \$ 339.8 millones. Aquí es importante señalar que esta reducción de desembolsos se debe fundamentalmente a que en 1999 el país recibió la mayor parte de los recursos extraordinarios aprobados por los Organismos Multilaterales para hacer frente a los efectos del Huracán Mitch, y específicamente los US \$ 195.2 millones del Programa de Emergencia del Banco Mundial, así como US \$ 104.5 millones del FMI, correspondientes tanto a apoyo en el marco del Programa Económico como a apoyo de emergencia y, si se toma en cuenta lo anterior, la diferencia entre ambos años sería sólo de US \$ 30.1 millones. De hecho, en el año 2000, el nivel de desembolsos ha ido retomando su nivel

histórico, el cual es congruente con la estrategia de endeudamiento de mediano y largo plazo que maneja el Gobierno.

a.4. Flujos Netos.

El desembolso neto registrado (Desembolsos menos Amortizaciones) fue de US \$ 60.4 millones, siendo las instituciones con un mayor desembolso neto el Banco Interamericano de Desarrollo con US \$ 31.5 millones, el Fondo Monetario Internacional con US \$ 16.0 millones y el Instituto de Crédito Oficial de España con US \$ 9.3 millones. En lo que respecta al flujo neto (Desembolsos menos Servicio de Deuda), para el año 2000 estas alcanzaron un valor de - US \$ 40.1 millones

b. Coeficientes de Endeudamiento Externo.

b.1 Coeficientes de Solvencia.

En el 2000, se observa una mejora de los principales coeficientes de solvencia de la deuda pública externa de mediano y largo plazo, tanto en términos de valores nominales como en lo relativo al Valor Presente Neto. La razón de este comportamiento puede encontrarse, por un lado, en la reducción del saldo de la deuda externa debido a que los desembolsos netos no alcanzaron valores muy elevados y a que se dieron algunas condonaciones que redujeron el monto de la deuda. Por el contrario, las principales variables macroeconómicas y fiscales observaron crecimientos relativos más dinámicos.

En el caso del coeficiente del saldo sobre el PIB, se observa una reducción de 7.6 puntos porcentuales nominales y de 4.3 puntos porcentuales en términos de valor presente neto. Para el saldo sobre las Exportaciones, la reducción es de 19.0 y 14.5 puntos porcentuales, respectivamente y, en lo relativo al saldo sobre los Ingresos Corrientes del Gobierno Central, es de 64.6 puntos porcentuales en valores nominales y 49.8 en valor presente neto.

b.2 Coeficientes de Liquidez.

Los coeficientes de liquidez también observaron durante el 2000 una reducción significativa, producida por la caída registrada en el servicio de la deuda, que es producto de todas las gestiones realizadas por el Gobierno y que también refleja una tendencia que se venía manifestando desde hace algunos años.

El coeficiente del Servicio de la Deuda sobre el PIB decreció en 0.3 puntos porcentuales, el del Servicio en relación a las Exportaciones en 1.0 puntos porcentuales y el del Servicio en relación a los Ingresos Corrientes del Gobierno Central, en 3.3 puntos porcentuales. A continuación se presenta un cuadro en el que aparecen los coeficientes de solvencia y liquidez para 1999 y 2000, en valores nominales y en Valor Presente Neto.



Cuadro No. 17
Coeficientes de Endeudamiento
 Promedio 1994-1998, 1999 y 2000
 (Porcentajes)

COEFICIENTES	VALOR NOMINAL EN (%)			VALOR PRESENTE NETO		
	PROMEDIO 1994-1998	1999	2000/1	PROMEDIO 1994-1998	1999	2000/1
De Solvencia						
Saldo/PIB	84.1	77.6	70.0	62.9	58.1	53.8
Saldo/Exportaciones	196.7	184.9	165.9	141.3	142.0	127.5
Saldo/Ingresos Corrientes	479.5	418.7	354.1	359.3	322.0	272.2
De Liquidez						
Servicio/PIB	7.7	3.8	3.5			
Servicio/Exportaciones	17.4	9.2	8.2			
Servicio/Ingresos Corrientes	44.0	20.8	17.5			

/1 Preliminar

Fuente: Secretaría de Finanzas

c. Gestión del Endeudamiento Externo.

c.1. Contrataciones.

En el 2000, el monto total de nuevas contrataciones, excluyendo las reestructuraciones de préstamos previamente existentes, fue de US \$ 220.4 millones. De ese total, US \$ 174.4 millones (79.1%) se suscribió con acreedores multilaterales y US \$ 46.0 millones (20.9%) con acreedores bilaterales. Las fuentes con las que se contrataron los mayores montos son el Banco Interamericano de Desarrollo con US \$ 115.9 millones, Medio Credito Centrale de Italia con US \$ 33.2 millones y la Asociación Internacional de Fomento del Banco Mundial, con US \$ 29.4 millones.

Los programas y proyectos para los que se contrató la mayor magnitud de financiamiento son el Programa de Reactivación de la Economía Rural con el Banco Interamericano de Desarrollo, por un monto de US \$ 30.0 millones, el Programa Suplementario para Infraestructura Vial y Agua Potable con la misma institución, con un monto de US \$ 26.8 millones, el Programa de Inversión en Agua y Saneamiento también con el BID, por un monto de US \$ 26.0 millones. Adicionalmente, al 31 de diciembre del 2000 se encontraban en avanzado

estado de negociación proyectos nuevos por un monto total de US \$ 417.2 millones, los cuales se irán concretando a lo largo del año 2001.

En relación a 1999, cuando el monto contratado fue de US \$ 734.0 millones, se observa un decrecimiento de US \$ 513.6 millones, el cual se debe al hecho de que la mayor parte de los recursos orientados hacia el proceso de reconstrucción fueron gestionados en 1999, aunque serán desembolsados a lo largo de varios años, y ya en el 2000 la contratación de nuevo endeudamiento va retornando poco a poco a sus niveles normales.

c.2. Operaciones de Alivio de Deuda.

Fondo de Emergencia para Centroamérica (CAEFT): Este Fondo fue creado en diciembre de 1998 por el Banco Mundial después de una serie de gestiones realizadas al más alto nivel por los Gobiernos de los países afectados, contando con el apoyo de organizaciones de la sociedad civil, tanto



Cuadro Número 18
Préstamos Contratados por Acreedor
1996 – 2000
(Millones de Dólares)

ACREEDOR	1996	1997	1998	1999	2000 1/
MULTILATERAL	294.3	74.2	360.9	610.7	174.2
IDA	107.1	46.1	65.0	256.6	29.4
BCIE		15.9	6.4		2.5
BID	182.2		218.5	48.8	115.8
OPEC	5.0		5.0	5.0	
FIDA		12.2		18.9	16.5
FMI			66.0	281.4	
FND					10.0
BILATERAL					56.2
ITALIA		28.7			33.3
ESPAÑA	13.9	28.6	12.1	91.7	12.9
KUWAIT	16.7			20.0	
CHINA	35.0	10.1		6.0	
FRANCIA		7.5			
NORUEGA		2.7		5.6	
TOTAL	359.9	151.8	373.0	734.3	220.4

1/ Preliminar.

Fuente: Dirección General de Crédito Público. Secretaría de Finanzas.

de los países afectados como de otros. El propósito del Fondo es el de captar aportes de donantes bilaterales para financiar el servicio de la deuda con acreedores multilaterales, de los países de Centroamérica afectados por el Huracán Mitch. Desde su creación y hasta el 31 de diciembre del 2000, se recibieron US \$ 115.2 millones provenientes del Fondo CAETF para atender obligaciones del servicio de la deuda multilateral y se realizaron pagos por US\$ 114.2 mm. Durante el año 2000, se recibieron por un monto de US\$ 9.5 millones para la integración del Fondo CAETF y se realizaron pagos por US\$ 42.4 millones.

Club de París IV: En lo relativo al **Club de París**, durante el año 2000 se culminó el proceso iniciado en abril de 1999, cuando la firmó la Minuta

Acordada del Club de París IV. En este año, se concluyó la negociación y suscripción de todos los Convenios Bilaterales derivados de esa Minuta, habiéndose logrado someter a renegociación un monto total durante los dos años que duró el proceso de formalización, de US \$ 471.6 millones, de los cuales se logró condonar un valor nominal de US \$ 150.7 millones, y se restructuraron US \$ 320.9 millones, con un elevado porcentaje promedio de reducción en términos de valor presente neto.

Recompra de Deuda Comercial con recursos del Banco Mundial: En agosto de 1998, el Banco Mundial aprobó una donación para Honduras, dirigida a financiar el proceso de negociación de una operación de reducción de la deuda comercial del país, operación que también será financiada con



recursos del Banco Mundial, una vez el proceso de negociación haya finalizado. En el marco de esta operación, durante 1999 se seleccionaron y contrataron las empresas consultoras encargadas de manejar la negociación en representación del Gobierno de Honduras. Estas empresas ya han iniciado contactos con los acreedores, a fin de concretar a la menor brevedad posible la recompra de títulos valores, teniéndose estimada que la misma podrá realizarse en el primer semestre del año 2001. El monto que sería incluido en esta operación es de alrededor de US \$ 20.0 millones. Originalmente, se había estimado un valor cercano a los US \$ 40.0 millones, pero durante el mes de octubre, y después de intensas gestiones realizadas por el Gobierno, Gran Bretaña anunció la condonación de la deuda que Honduras mantenía con la Commonwealth Development Corporation, por un monto cercano a los US \$ 19.0 millones. Condonación que se hará efectiva cuando el país alcance el punto de culminación en el marco de la Iniciativa HIPC, y que constituye un logro significativo ya que la deuda con CDC era la más cara que tenía el país y se había venido tratando de negociar desde hace muchos años.

Iniciativa de Alivio de Deuda para los Países Pobres Altamente Endeudados: Las gestiones para incorporar a Honduras a esta Iniciativa, se iniciaron desde 1998, cuando el Gobierno solicitó oficialmente al Banco Mundial y al FMI su incorporación a la misma. En ese entonces, Honduras no alcanzaba el nivel de los coeficientes de endeudamiento requerido para poder ser declarado elegible, por lo que la única forma en la que el país podía optar al alivio de deuda de la Iniciativa, era a través de un tratamiento especial.

Con posterioridad al huracán Mitch, las gestiones se intensificaron, con el apoyo de muchos sectores de la comunidad internacional. De hecho, la situación particular de Honduras y de algunos otros países que enfrentaban retos semejantes, fue seguramente uno de los factores que tomaron en cuenta

los países del G-7 cuando en junio de 1999, en Colonia, Alemania, modificaron los parámetros de elegibilidad de la Iniciativa.

En base a esas modificaciones, se estableció la elegibilidad de Honduras y, después de intensas negociaciones a nivel técnico con el Fondo Monetario Internacional y el Banco Mundial, el país fue declarado elegible en el mes de diciembre de 1999, fijándose el punto de decisión para los primeros días del mes de julio del 2000. El alivio de deuda en el marco del proceso de la Iniciativa, asciende a US \$ 738 millones en términos de valor presente neto, distribuidos en US \$ 182 millones que se obtendrían como producto del agotamiento de los mecanismos tradicionales de alivio de deuda, más US \$ 556 millones que constituyen el alivio generado específicamente por el impacto de la Iniciativa. El monto del alivio podría verse posteriormente incrementado aun más, en la medida en que se concreten las reducciones de deuda concesional que han sido ofrecidas por varios países acreedores.

En términos nominales, los US \$ 738 millones son equivalentes a US \$ 960 millones, en términos del valor presente neto del saldo de la deuda, el mismo se reduce de US \$ 3,296 millones en diciembre de 1999 y a US \$ 2,558 millones al formalizarse el alivio, lo cual no implica automáticamente una reducción similar del saldo de la deuda, dada la forma en que la Iniciativa funciona.

De acuerdo a las reglas que norman la Iniciativa HIPC, este alivio de deuda no es entregado al país en una sola operación, sino que se va asignando como una proporción del servicio de deuda anual a lo largo de un período de entre 8 y 15 años, dependiendo del acreedor. Los recursos liberados anualmente por esta reducción del servicio de la deuda, serán utilizados para financiar programas y proyectos incorporados en la Estrategia de Reducción de la Pobreza, por medio de un Fondo especial para ese efecto que será constituido próximamente.



Es importante señalar, que en el marco de la implementación de la Iniciativa, el Gobierno ha realizando una serie de acciones orientadas a lograr ese punto de decisión “HIPC”, y la posterior implementación. En este sentido, uno de los logros más importantes en el marco de la negociación de las características del alivio para Honduras, es que se ha aprobado para el país la concesión del máximo alivio de deuda posible por parte de las instituciones multilaterales durante el período comprendido entre el punto de decisión y el punto de culminación, el cual se ha definido como flotante, pero se considera que podría alcanzarse a mediados del año 2002. Este considerable alivio interino, que representa un elemento novedoso en el contexto general de la Iniciativa, posibilitará que se inicie en un muy corto plazo la ejecución de la Estrategia de Reducción de la Pobreza.

De hecho, en diciembre del 2000 se suscribió un Convenio con el Banco Mundial, a partir del cual se operativiza la asignación del alivio interino y se han recibido ya US \$ 9.5 millones de esa institución por concepto de reembolso de pagos efectuados correspondientes al año 2000.

Ampliando un poco más lo relativo al alivio interino, se puede señalar que el FMI otorgará el 50% de su alivio total en el período comprendido entre

julio del 2000 y junio del 2002, un 15% en el 2000, un 15% en el 2001 y un 20% en el 2002. El Banco Mundial, por su parte, concederá un alivio del 50% del servicio de la deuda anual, tanto del BIRF como del IDA, a partir de julio del 2000, hasta agotar totalmente el monto de alivio que le corresponde. El BID, principal acreedor de Honduras, ha acordado otorgar un 50% de alivio sobre el servicio de la deuda concesional con esa institución durante un período de ocho años y si, con posterioridad, queda pendiente la entrega de algún alivio remanente, la misma se realizará por medio de una condonación de deuda concesional.

En el caso del BCIE, se inició una negociación desde diciembre de 1998 y la misma fue concretada en forma definitiva con un Convenio de Préstamo por US \$ 252.0 millones, que se firmó el 27 de abril del 2000 en condiciones concesionales (25 años de plazo con un solo pago al final y una tasa de interés efectiva cercana al 5%), y que viene a sustituir buena parte de la deuda comercial que estaba vigente con esa institución. El préstamo está garantizado por un Bono Cupón Cero del Tesoro de los Estados Unidos de América. Gracias a esta operación, se logró un alivio de deuda que se ha estimado en alrededor de US \$ 70 millones en términos de valor presente neto, que constituye la aportación del BCIE a la Iniciativa HIPC para Honduras.



d. Deuda Interna

d.1 Saldo de la Deuda Interna

El saldo de la deuda pública interna del Gobierno central al 31 de diciembre del 2000 ascendió al monto de L. 3,824.9 millones, incrementándose en L. 544.7 millones (16.6%), con relación al saldo prevaleciente a finales de 1999, este aumento es explicado por un efecto combinado de reducción de saldos y por las inversiones de los bonos de Estabilización Financiera, destinados a cubrir obligaciones en moneda nacional y en dólares, en el pago de los depósitos y fideicomisos por el cierre del Banco Corporativo (BANCORP), conforme lo establecido en la Ley Temporal de Estabilización Financiera, aprobada por el Congreso Nacional, con la finalidad de evitar los efectos negativos en el sector financiero. Es importante indicar que si al saldo de deuda interna a finales del 2000, se le resta la cantidad de L. 873.3 millones de Bonos de Estabilización Financiera, se registra una disminución de 10% en el Saldo de la deuda interna, lo que pone de manifiesto el eficiente manejo de los recursos gubernamentales por parte de las autoridades financieras, luego de que se continúa implementando de manera exitosa una política racional de los usos y fuentes de los fondos del Gobierno Central, basada en la elaboración semanal de un flujo de caja que refleja adecuadamente las necesidades y disponibilidades de efectivo que el Gobierno tuvo durante el período en mención. La adecuada aplicación de esta importante herramienta de la planeación financiera ha evitado que el Gobierno Central enfrente períodos de insuficiencia de liquidez, por lo que no existió la necesidad de recurrir al uso de recursos provenientes del endeudamiento interno para hacer frente a los compromisos previamente adoptados por el Gobierno Central, tal y como había sido autorizado en el Presupuesto General de Ingresos y Egresos de la República para el Ejercicio Fiscal de 2000.

La deuda bonificada constituye un 86.1% del saldo de la deuda pública, y está formada a partir de dos instrumentos, siendo ellos la Emisión Consolidada de Bonos (L.1,412.8 millones), que se genera a partir de la homogeneización de una serie de emisiones de Bonos Generales, con el fin primordial de adecuarlos a las exigencias del mercado, y de esa forma, hacerlos más atractivos a los agentes inversionistas, contribuyendo de tal forma, al desarrollo de las operaciones del mercado de valores. Por otro lado, la emisión de L. 1,879.1 millones de Bonos no Consolidados, los cuales no han sido colocados en su totalidad en el sector privado y público.

La estructura de tenencia de los diversos instrumentos constitutivos de la deuda interna muestra que durante el año 2000, al igual que en años anteriores una mayor concentración de títulos gubernamentales en poder del sector público (64.4%), sin embargo en este año el sector privado aumentó su participación en la tenencia de títulos valores públicos de 17.3% en 1999 a 35.6% en el año 2000, lo que se explica por la emisión de los Bonos de Estabilidad Financiera, que el Estado entregó a los dueños de los depósitos y fideicomisos en BANCORP.

d. 2 Servicio de la Deuda Interna

Durante el ejercicio fiscal del 2000, el servicio de la deuda interna del Gobierno Central ascendió al monto de L. 957.6 millones, significando una reducción de 24.8% en relación al año anterior. El pago de intereses, debido a la reducción de las tasas de rendimiento de los títulos valores gubernamentales, se decrementó en L. 186.4 millones. El pago de amortización se situó en L. 563.7 millones, cifra que en relación al ejercicio fiscal de 1999, se vio reducida en L. 129.5 millones.



CUADRO No. 19
SERVICIO DE LA DEUDA INTERNA
1996-2000
(Millones de Lempiras)

CONCEPTO	1996	1997	1998	1999	2000 a/
Amortizaciones	495.7	424.1	781.4	693.2	563.7
Intereses	695.7	971.5	557.7	580.3	393.9
Total Servicio deuda	1,191.4	1,395.6	1,339.1	1,273.5	957.6
Ingresos Corrientes del Gobierno Central	7,960.3	10,301.8	13,176.7	14,939.0	17,233.1
Servicio Deuda Interna/ Ingresos Corrientes	15.0%	13.5%	10.2%	8.5%	5.5%

a/ Preliminar

FUENTE: UPEG/SEFIN, sobre la base de datos de la DGCP y el Banco Central de Honduras

CUADRO No. 20
EVOLUCION DEUDA INTERNA POR TASA DE INTERES
1996-2000
(Millones de Lempiras)

TASA	1996	1997	1998	1999	2000 a/
2%	6.0	8.9	4.4	4.4	4.4
4%	1,673.6	263.4	263.0	263.0	263.0
6%	-	-	-	-	873.3
7%	135.5	33.7	33.3	33.3	33.3
9%	0.0	16.3	13.3	13.3	13.3
10%	66.1	11.4	10.4	9.4	8.4
11%	8.9	27.0	22.0	17.0	12.0
12%	1,637.9	88.1	88.5	88.5	88.5
13%	25.0	15.8	14.8	13.8	12.8
14%	116.4	68.2	58.1	48.1	38.0
Tasa de Mercado		3,532.7	3,167.9	2,638.0	2,301.5
No Especificado	195.5	247.9	201.0	151.4	176.4
TOTAL	3,864.9	4,413.4	3,876.7	3280.2	3,824.9

a/ Preliminar



CUADRO No. 21
GOBIERNO CENTRAL: SALDO DEUDA INTERNA
1996 – 2000
(Millones de Lempiras)

DESCRIPCION	1996	1997	1998	1999	2000 a/
BONOS GENERALES	3,183.2	3,703.6	3,211.9	2,591.7	2,126.8
Bonos 1986	22.2	2.4	0.0	0.0	0.0
Bonos 1987	113.2	57.2	32.8	0.0	0.0
Bonos 1988	240.0	0.0	0.0	0.0	0.0
Bonos 1989	313.0	0.0	0.0	0.0	0.0
Bonos Provisionales 1990	0.0	0.0	0.0	0.0	0.0
Bonos Provisionales 1991	0.0	0.0	0.0	0.0	0.0
Bonos Provisionales 1992	0.0	0.0	0.0	0.0	0.0
Consolidación 1990, 1991, 1992	545.0	0.0	0.0	0.0	0.0
Consolidación Deuda 1993	432.5	0.0	0.0	0.0	0.0
Consolidación Deuda 1994 (Bonos ENEE)	165.0	0.0	0.0	0.0	0.0
Consolidación Deuda 1994	302.3	0.0	0.0	0.0	0.0
Consolidación Deuda 1995	550.0	0.0	0.0	0.0	0.0
Bono Provisional 1996	500.0	0.0	0.0	0.0	0.0
Bonos Global Consolidado 1996	0.0	2,624.0	2,261.1	1,775.7	1,412.8
Bonos 1997	0.0	1,020.0	918.0	816.0	714.0
OTROS BONOS	319.0	245.3	181.8	176.1	1,165.1
Bonos Especiales 1990	25.0	0.0	0.0	0.0	0.0
Bonos INPREMA	69.7	58.3	46.8	35.7	27.5
Bonos INJUPEMP	19.2	15.5	11.2	7.2	6.2
Bonos IHSS		6.2	5.6	5.1	123.1
Bonos IPM				15.9	14.2
Bonos de la Vivienda	5.0	4.5	4.0	3.5	3.0
Bonos Deuda Agraria	22.6	20.6	18.7	28.4	53.4
Consolidación Bonos Financieros 1982/83	28.0	28.0	0.0	0.0	0.0
Bonos Conversión Deuda Externa	7.0	0.0	0.0	0.0	0.0
Bonos Caficultura	79.9	68.7	57.5	46.3	35.0
Bonos Extraordinarios Liquidación CONADI	0.0	0.0	0.0	26.7	22.3
Otros Bonos	62.6	43.5	38.0	7.3	7.1
Bonos Estabilización Financiera					873.3
DEUDA NO BONIFICADA	362.7	464.5	483.0	512.4	533.0
Intereses Deuda en Renegociación	172.1	172.1			
Préstamo con Fondos EXIMBANK		175.8	475.8	507.6	529.0
Bonos VI Juegos Centroamericanos		83.0	0.0		
Conversión Deuda Externa en Deuda Interna	3.8	1.1			
Pagarés Conversión Deuda Externa	0.0	0.0	0.0	0.0	0.0
Pagarés Cementos del Norte	0.0	0.0	0.0	0.0	0.0
Préstamo FONDEI	71.2	0.0	0.0	0.0	0.0
Préstamo Pequeño Caficultor	74.3	0.0	0.0	0.0	0.0
Otros	41.3	32.5	7.2	4.8	4.0
T O T A L	3,864.9	4,413.4	3,876.7	3,280.2	3,824.9

a/ Preliminar

FUENTE: Banco Central de Honduras



CUADRO No. 22
EVOLUCION DEUDA INTERNA POR TENEDORES
1995 – 1999
(Millones de Lempiras)

DESCRIPCION	1996	1997	1998	1999	2000 a/
SECTOR PUBLICO	2,214.3	2,975.2	3,044.9	2,713.9	2,463.5
Banco Central de Honduras	1,138.3	1,494.3	1,500.6	991.1	1,095.7
Bancos de Desarrollo	35.4	219.7	20.1	25.3	23.5
Organismos Descentralizados	646.5	956.8	1,168.2	1,514.8	1,313.4
Gobierno Central	394.1	304.4	330.2	163.4	20.3
Organismos Desconcentrados			25.8	19.3	10.6
SECTOR PRIVADO	1,650.6	1,438.2	831.8	566.3	1,361.4
Bancos Comerciales	840.6	275.0	77.1	191.2	324.9
Asociaciones de Ahorro y Préstamo	81.8	1.3	2.5	-	0.1
Compañías de Seguros	37.5	70.6	103.4	147.5	126.9
Organismos Internacionales					
Sector Privado	547.4	1,055.6	617.5	227.5	909.5
Instituciones Financieras No Bancarias	143.3	35.7	31.3	0.1	-
T O T A L	3,864.9	4,413.4	3,876.7	3,280.2	3,824.9

a/ Preliminar

FUENTE: Banco Central de Honduras



PARTE II:

PRINCIPALES ACTIVIDADES DE LA SECRETARIA

- A. Actividades en el Campo de los Ingresos Fiscales
- B. Acciones en el Campo de la Inversión Pública
- C. Donaciones
- D. Manejo del Endeudamiento Externo
- E. Manejo del Endeudamiento Interno
- F. Decretos de Ley Emitidos
Durante El Año 2000
- G. Cooperación Técnica
- H. Otras Actividades
- I. Actividades por Dependencias



II. PRINCIPALES ACTIVIDADES DE LA SECRETARÍA

La Secretaría de Finanzas en el año 2000 al igual que en 1999, empeñada en el logro de eficientes resultados en la gestión de las finanzas públicas, desarrolló un conjunto de actividades en el contexto de la política económica trazada por la actual Administración que tiene como finalidad principal propiciar el crecimiento económico sostenible basado en el apoyo a la iniciativa privada, en la reducción de la pobreza, la modernización del Estado, el mantenimiento de un sistema macroeconómico libre de distorsiones y en la ejecución del Plan Maestro de Reconstrucción y Transformación Nacional (PMRTN).

En general, las actividades principales realizadas por la Secretaría se enmarcan en sus atribuciones en materia de: orientación y dirección de la política financiera del Estado, recaudación de ingresos tributarios, negociación de la deuda pública externa e interna, la elaboración y ejecución del Presupuesto de Ingresos y Egresos de la República y otras que se explican a lo largo de esta sección.

ACTIVIDADES EN EL CAMPO DE LOS INGRESOS FISCALES

1. Política de Ingresos

La política tributaria durante el 2000 se orientó a:

- Lograr un sistema tributario eficiente y simplificado para su fácil administración. Destacándose para el logro de este proceso la aplicación del Código Tributario vigente a partir de junio de 1997, el cual regula las relaciones vinculantes entre el Estado y los contribuyentes en el cumplimiento de sus obligaciones materiales y formales, así como el establecimiento de un procedimiento especial para la percepción y cobro de los diferentes tributos, incluyéndose la tipificación del delito y de las penas tributarias.
- Continuar, en materia de Administración, la Simplificación, para lo cual la Secretaría de Finanzas firmó con FENADUANA un contrato de conexión a la red de informática ADUANETT, con lo que se brinda un servicio de calidad con tecnología de punta a los agentes aduaneros en la agilización de trámites para la liquidación de pólizas por ventanilla.
- Continuar con el proceso de armonización tributaria a nivel centroamericano, con el propósito de uniformar la tributación para evitar distorsiones en la asignación de los recursos y de la inversión, así como en la comercialización de bienes y servicios.
- Profundizar la dinámica de inserción de la economía nacional en el contexto internacional, a fin de expandir las transacciones en el comercio y la reducción de barreras arancelarias a las importaciones y derogación de impuestos a la exportación de banano y minerales metalíferos, escorias y cenizas, demás metales y sus concentrados.
- Contribuir a mantener la estabilidad en los precios internos de los combustibles y de los precios relativos en general, a fin de promover el crecimiento económico y la equidad en la distribución del ingreso. Con este propósito el Poder Ejecutivo mediante Acuerdo No. 00001. Se puso en aplicación la Banda Impositiva para los impuestos en suspenso de Importación y de Producción y Consumo a Productos derivados del Petróleo (Gasolina, Kerosene, Diesel Oil y Gas Propano), con un rango impositivo entre



1% y 15% ad- valorem a partir del precio de referencia del US\$ 18.0 por barril de petróleo crudo “West Texas Intermediate” (WIT).

- Apoyar el proceso de privatización de los aeropuertos del país, por lo que se derogó la Tasa de embarque aeroportuario y se estableció el pago de un cánón de concesión por 39.6789% de los ingresos brutos recibidos por la empresa concesionaria de todas las tarifas que la misma cobre.

De lo anterior se deduce que la política tributaria tiene como objetivo mejorar la eficiencia económica, el ahorro nacional y la inversión, en el marco de los procesos de liberación comercial y de la integración económica centroamericana.

2. Ingresos Corrientes

Los ingresos corrientes, venían registrando un crecimiento sustancial, al crecer 29.4% en 1997 y un 27.9% en 1998 respectivamente, crecimiento que se debió, en parte, al buen desempeño de la economía y a la reforma implementada a mediados de 1998, sin embargo, este ritmo de crecimiento tuvo un descenso en 1999 al mostrar 13.4% de aumento, tendencia que siguió manifestándose en el 2000, al incrementarse el ingreso corriente en 6.2% (sin incluir en esta variable los ingresos extraordinarios recibidos de HONDUTEL en concepto de transferencias por utilidades correspondientes a años anteriores). Este comportamiento en parte es debido, al impacto de los efectos negativos del huracán Mitch en la economía nacional, también contribuye a este resultado la implementación de la Banda Impositiva a los derivados del petróleo, la derogación de los impuestos de exportación, la desgravación de los impuestos de importación, así como la reducción del impuesto al activo neto a 0.25 del 1%.

2.1 Ingresos Tributarios

Los ingresos tributarios en el 2000 observaron un crecimiento de 7.3% (L. 999.9 millones) con rela-

ción al año anterior, explicado principalmente por incrementos en las recaudaciones por concepto de impuesto de Producción y Consumo y en especial el Impuesto sobre Ventas, asimismo, la categoría de Actividades Específicas, donde sobresalen las recaudaciones del aporte para la conservación del patrimonio vial y la ejecución de programas de interés social. Las causas relevantes del comportamiento de los ingresos, que pueden identificarse al nivel de los principales rubros de recaudación son:

a. Impuestos Directos

El Impuesto Sobre la Renta continúa generando la mayor proporción de los ingresos directos, en comparación con el monto recaudado por el Impuesto Sobre la Propiedad y el Activo Neto.

La recaudación en dicho rubro mostró en el año 2000 un incremento de 1.9% en relación al año anterior, este bajo incremento se explica fundamentalmente por las pérdidas experimentadas en el sector productivo a causa de los efectos del Huracán Mitch, las cuales según la Ley las personas jurídicas pueden deducir las pérdidas de la renta gravable, durante tres años consecutivos.

Con respecto a la distribución del impuesto sobre la Renta, las Personas Jurídicas mantienen una mayor participación en la estructura de este tributo, como se puede apreciar en el siguiente cuadro:

CUADRO No. 23
RECAUDACIONES DEL IMPUESTO SOBRE
LA RENTA SEGÚN CONTRIBUYENTE
(En Millones de Lempiras)

CONTRIBUYENTE	1996	1997	1998	1999	2000
Personas Naturales	436.3	607.3	1,026.3	886.6	991.5
Personas Jurídicas	1,502.8	1,685.6	2,083.6	1,966.6	1,915.8
TOTAL	1,939.1	2,292.9	3,109.9	2,853.2	2,907.3
ESTRUCTURA PORCENTUAL					
Personas Naturales	22.5	26.5	33.0	31.0	34.0
Personas Jurídicas	77.5	73.5	67.0	69.0	66.0
TOTAL	100.0	100.0	100.0	100.0	100.0

Fuente: Dirección Ejecutiva de Ingresos y Dirección General de Presupuesto

En relación al Impuesto de la Propiedad, éste manifestó una recaudación superior a la de 1999 en 25.7% al tener una recaudación de L. 188.5



millones; mientras el Impuesto al Activo Neto se redujo en L.17.8 millones, producto de la desgravación del mismo, conforme al Decreto N° 131-98.

b. Impuestos Sobre Producción, Consumo y Ventas

En el 2000 los ingresos provenientes de la recaudación de los impuestos sobre producción, consumo y ventas, muestran un incremento de L.486.4 millones, generado en orden de importancia por el impuesto general de ventas, producción de cigarrillos, cervezas y aguas gaseosas; los elementos determinantes de este comportamiento se explican a continuación:

- El impuesto sobre la producción de cerveza en el 2000, alcanzó un monto de L. 376.3 millones y un incremento de L. 37.6 millones. Este comportamiento favorable fue motivado por incrementos en el precio de venta de la cerveza, a pesar de que el volumen de la producción experimentó un decremento de 5.7%.
- En el año 2000, el valor recaudado en concepto de impuesto sobre aguas gaseosas, muestra un aumento de L. 30.1 millones en relación al año anterior, resultado que se explica por el incremento en la producción en el orden del 10.3%.
- El impuesto sobre derivados del petróleo, presenta una disminución de L. 120.5 millones en relación al año anterior, producto de la puesta en marcha de una Banda de Precios que ubicaba el impuesto en un rango entre 15% y 1%, según el comportamiento de los precios internacionales de los carburantes, así dicho impuesto tuvo una tasa promedio de 6%, lo que representó una recaudación de L. 347.2 millones.
- La recaudación del impuesto en concepto de la producción de cigarrillos se incrementó en L.

39.1 millones, debido principalmente a un aumento en la producción de 23.3%.

- El Impuesto Sobre Ventas por su parte, muestra en el 2000, un crecimiento de 9.7% en relación a 1999, tendencia que se explica en parte por:
 - El efecto del proceso inflacionario que el año 2000 llegó a 10.1%, lo que impactó en el precio de venta de los productos afectos al impuesto sobre ventas.
 - La variación del tipo de cambio que afectó el valor en lempiras de los productos importados, lo que redundó en incrementos en la recaudación del impuesto sobre ventas.
 - El crecimiento de 7.8% en las importaciones, medidas en dólares norteamericanos.
 - El desarrollo de la actividad económica que afecta los volúmenes de recaudación que se cobra a nivel interno.
 - Los esfuerzos realizados por la Dirección ejecutiva de Ingresos en materia de Administración Tributaria.

c. Impuestos Sobre Servicios y Actividades Específicas

Durante el 2000, las recaudaciones por los impuestos clasificados dentro de esta cuenta alcanzaron un monto de L. 2,572.4 millones, contribuyendo principalmente a este resultado el aporte al Patrimonio Vial y Programas Sociales con L. 1,962.2 millones, antes llamado Diferencial de Precios del Petróleo; los impuestos tradicionales agrupados en este rubro (Impuesto Sobre Transporte Aéreo de Pasajeros, Timbres de Contratación y la Tasa por Servicios de Vías Públicas) reportaron en el 2000 una recaudación de L.610.2 millones, valor superior en L. 145.7 millones al valor alcanzado en 1999 que fue de L. 464.5 millones.



d. Impuestos Sobre Importaciones

La recaudación para el 2000 que proviene del impuesto que causa la importación de bienes y servicios sin incluir petróleo, se incrementó levemente en 12.9% en relación al año anterior. Este comportamiento es consecuencia del efecto combinado del incremento del 5% de las importaciones CIF, la variación del tipo de cambio y el proceso de desgravación arancelaria para los bienes finales a los cuales se les disminuyó la tarifa de 18% a 17%.

Por otra parte, la recaudación por importación de petróleo muestra una caída de 22.5% en relación al año anterior, ésto se debe en parte a la puesta en marcha de la Banda impositiva a los carburantes implementada para reducir las alzas en los precios de estos productos en el mercado nacional.

e. Impuesto Sobre Exportaciones

El valor recaudado en concepto de impuestos sobre las exportaciones en el año 2000 mostró un decremento en valores absolutos de L. 2.2 millones con relación a 1999, lo que se explica por la caída en las exportaciones de banano, debido a que el huracán Mitch destruyó las plantaciones bananeras, también contribuyó a este resultado la derogación de los impuestos a las exportaciones de banano y minerales metalíferos, escorias, cenizas, demás metales y sus concentrados a partir del mes de septiembre del año 2000.

2.2 Ingresos No Tributarios

Los ingresos no tributarios en el año 2000, ascendieron a L. 2,612.8 millones, cantidad que en un 74% esta explicada por las transferencias de efectivo hechas por el Sector Público al Gobierno Central, que ascendieron a L. 1,935.6 millones de los cuales L. 1,371.6 millones fueron aportados por HONDUTEL, de utilidades correspondientes a años anteriores al 2000 y L. 564.0 millones de transferencias normales.

CUADRO No.24
TRANSFERENCIAS DEL SECTOR PUBLICO
AL GOBIERNO CENTRAL
(Millones de Lempiras)

DESCRIPCION	1996	1997	1998	1999	2000
PANI	22.0	21.6	26.4	30.0	30.0
E.N.P.	105.0	80.0	100.0	60.0	100.0
B.C.H.	0.0	4.0	0.0	2.0	9.0
HONDUTEL	40.0	130.0	160.0	300.0	1,796.6
COHDEFOR	0.0	0.0	1.0	0.0	0.0
CONATEL	68.0	0.0	0.0	0.0	0.0
TOTAL	235.0	235.6	287.4	392.0	1,935.6

Fuente: UPEG, SEFIN, basándose en datos de la Dirección General de Presupuesto

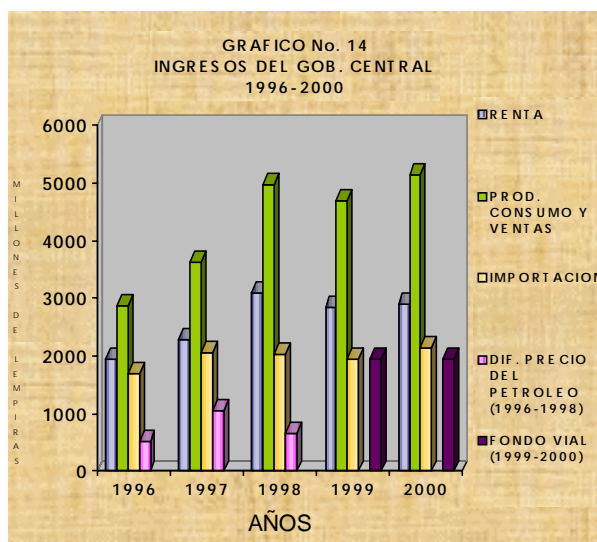
CUADRO No.25
IMPUESTOS PROVENIENTES DE LA
ACTIVIDAD PETROLERA
(Millones de Lempiras)

Año	Impto. De Import.	Impto. De Consumo	Diferencial de Precios 1/	Impto. de Ventas	Aporte Vial	TOTAL
1996	399.2	458.8	513.8	0.0	0.0	1,371.8
1997	408.8	405.5	1,045.8	0.0	0.0	1,860.0
1998	316.2	410.6	653.3	0.0	1,047.7	2,427.8
1999	383.5	467.6	0.0	0.0	1,783.4	2,634.5
2000	297.0	347.2	0.0	0.0	1,962.2	2,606.4

1/ Para 1996 y 1997 comprende el sobre precio a la gasolina y el diesel y al bunker "C".

2/ Creado conforme Artículo 40 del Decreto N° 131-98

Fuente: Unidad de Planeamiento y Evaluación de Gestión de la SEFIN basándose en datos de la Dirección General de Presupuesto.





CUADRO No. 26
INGRESOS DEL GOBIERNO CENTRAL
(Millones de Lempiras)

DESCRIPCION	1996	1997	1998	1999	2000 ^{a/}
INGRESOS TOTALES	7,988.8	10,326.9	13,197.0	14,957.9	17,243.0
INGRESOS CORRIENTES	7,960.3	10,301.8	13,176.7	14,939.0	17,233.1
TRIBUTARIOS	7,002.1	8,650.8	11,972.8	13,620.4	14,620.3
DIRECTOS	2,073.1	2,512.0	3,377.2	3,098.8	3,173.5
RENTA	1,939.1	2,292.9	3,110.2	2,853.2	2,907.1
PROPIEDAD	68.1	97.0	145.4	149.9	188.5
IMPUESTO AL ACTIVO NETO	65.9	122.0	121.6	95.7	77.9
INDIRECTOS	4,927.5	6,137.3	8,593.4	10,521.6	11,446.8
PRODUCCIÓN	2,862.2	3,632.7	4,980.1	6,297.8	6,784.2
CERVEZA	230.9	272.5	332.8	338.7	376.3
AGUARDIENTE Y LICOR	25.5	32.3	32.7	40.9	48.1
DERIVADOS DEL PETRÓLEO	458.8	405.5	410.6	467.7	347.2
GASEOSAS	121.9	160.2	194.7	210.1	240.2
CIGARRILLOS	181.9	234.2	271.7	329.7	368.8
VENTAS	1,679.0	2,318.6	3,471.6	4,689.5	5,146.1
OTROS	164.3	209.5	266.0	221.0	257.5
SERVICIOS Y ACTIVIDADES ESPECIFICAS	262.5	348.4	1,498.5	2,247.9	2,572.4
APORTE VIAL			1,047.7	1,783.4	1,962.2
OTROS	262.5	348.4	450.8	464.5	610.2
COMERCIO EXTERIOR	1,802.8	2,156.1	2,114.8	1,973.4	2,088.2
IMPORTACIONES	1,705.4	2,067.8	2,043.0	1,965.8	2,082.6
PETRÓLEO	399.2	408.8	316.2	383.5	297.0
OTROS	1,306.2	1,659.1	1,726.7	1,582.3	1,785.8
EXPORTACIONES	97.4	88.3	71.8	7.6	5.4
BANANO	81.9	75.4	66.9	7.2	5.0
CAFÉ	0.1	0.0	0.0	0.0	0.0
OTROS	15.4	12.9	5.0	0.4	0.4
VARIOS	1.5	1.6	2.2	2.5	2.0
ING. NO TRIBUTARIOS	958.1	1,651.0	1,203.8	1,318.6	2,612.8
SERVICIOS	49.6	43.2	89.4	161.9	179.7
TRANSFERENCIAS SECTOR PUBLICO	235.0	235.6	287.4	392.1	1,935.6
TRANSFERENCIAS SERVICIOS	58.8	16.8	0.0	0.0	0.0
DIFERENCIAL DEL PETRÓLEO	513.8	1,045.8	653.3	0.0	0.0
OTROS INGRESOS NO TRIBUTARIOS b/	101.0	309.5	173.7	764.6	497.5
INGRESOS DE CAPITAL	28.5	25.0	20.3	18.9	10.5

Fuente: UPEG/SEFIN

a/ preliminar

b/: En Otros Ingresos no Tributarios se incluyen L. 111.3 millones en 1999 y L. 60.0 millones en el 2000 por concepto de intereses recibidos por la inversión en CAM's.



B. SITUACION EN EL CAMPO DE LA INVERSION PUBLICA

La inversión pública alcanzó en el año 2000 un monto de L.2,458.2 millones, cifra superior en 17.5% al monto registrado en 1999.

Lo señalado en el párrafo anterior, se efectuó siguiendo los lineamientos de la estrategia del Plan Nacional de Reconstrucción y Transformación Nacional, que tiene como uno de sus principales objetivos la transformación del país y reconstrucción de la infraestructura económica, social y productiva; dando énfasis al crecimiento económico sostenible, reduciendo la vulnerabilidad ecológica y social; desarrollo humano y combate de la pobreza; modernización del Estado y optimizar los esfuerzos de cooperación recibida de los países y gobiernos donantes.

En esta línea los principales proyectos de inversión ejecutados en el 2000 se encuentran:

- Construcción, rehabilitación y mejoras de la red vial: los proyectos dirigidos a estas actividades surgen ante la necesidad de comunicar muchas zonas de producción agropecuaria, urbanas, industriales, interconexión con Centroamérica, zonas de potencial turístico y de consumo que quedaron incomunicados con el paso del huracán Mitch.
- Construcción de obras de irrigación y mantenimiento de obras hidráulicas, entre estas obras se tiene:
 - El proyecto de desarrollo de los recursos hídricos del Valle de Nacaome, con el cual se busca irrigar 5,500 hectáreas de tierras agrícolas y brindar servicio de agua potable para 81 comunidades localizadas en el área de influencia del proyecto.
 - La Rehabilitación de la represa el Coyolar y mejoramiento de la Red de Irrigación del Valle de Comayagua. Con estas obras se busca irrigar las tierras de una gran parte

de los productores del Valle de Comayagua e incrementar la producción de granos básicos y productos de exportación.

- Proyecto de Riego del Valle de Quimistán, que consiste en la instalación de facilidades de riego en un área de 1980 hectáreas, a través de la construcción de dos presas derivadoras, canales de irrigación y drenaje, todo ello con el objetivo de contribuir al desarrollo de la seguridad alimentaria del país, al apoyar a los productores del Valle a través de la disponibilidad del recurso hídrico para el desarrollo de proyectos agropecuarios.
- Abastecimiento de agua e higiene, saneamiento, recolección y tratamiento de desechos; estos proyectos tienen como finalidad:
 - Dotar a la población de los municipios de Francisco Morazán, Cortés, Santa Bárbara, Yoro, El Paraíso, y dos municipios de Lempira, de agua limpia para el consumo humano, así como de la construcción de pequeños acueductos y una disposición adecuada de excretas en las escuelas públicas.
 - Mejorar las condiciones de vida de la población rural y peri-urbana aplicando servicios participativos de desarrollo comunitario.
- Construcción de escuelas PROHECO: este proyecto tiene como finalidad el mejoramiento de la calidad de la educación básica, bajo la modalidad de descentralización de los servicios educativos con participación comunitaria mejorando la calidad del aprendizaje y la ampliación de la cobertura educativa.

En el cuadro 27 se presenta un resumen de la inversión por principales proyectos:



CUADRO No. 27
PRINCIPALES PROYECTOS DE INVERSION DIRECTA
ACUMULADO 2000
MILLONES DE LEMPIRAS

DESCRIPCION	DICIEMBRE
TOTAL FONDOS EXTERNOS	811.0
PRESTAMOS	728.1
REPARACION RED VIAL	32.5
REHABILITACION DE CARRETERAS	4.3
PAVIMENTACION DE TERRENOS	4.5
INDEMNIZACION DE TERRENOS	44.5
APORTE FOHPREI	14.0
EMERGENCIA VIAL Y AGUA POTABLE	42.4
PROYECTO ADMINISTRACION DE JUSTICIA	14.8
TRANSPORTE	167.1
DESARROLLO RECURSOS HIDRICOS VALLE NACAOME	27.5
ELECTRIFICACION SOCIAL (ENEE) FASE II	56.4
PLAN MAESTRO BAHIA DE TRUJILLO	4.6
AMPLIACION SISTEMA DE RADIO AYUDA	11.5
REHABILITACION, AMPLIACION Y MEJORAS CAMINOS	22.9
REPRESA EL COYOLAR	81.9
APRENDIZAJE AMBIENTAL Y PROMOCION	7.3
ANILLO PERIFERICO TEGUCIGALPA	24.3
INFRAESTRUCTURA DE CARRETERAS Y ABASTECIMIENTO	6.9
RED HOSPITALARIA FASE II	76.9
VARIOS	83.7
DONACIONES	82.9
PROYECTO CARRETERA JICARIO GALAN	15.6
PROYECTO PROFUTURO MUSEO DEL NIÑO	15.0
CONSTRUCCION OBRAS DE EMERGENCIA	21.1
CONSTRUCCION OBRAS DE EMERGENCIA (PROHECO)	26.1
VARIOS	5.1
FONDOS NACIONALES	1,647.2
REPARACION DE CARRETERAS VARIAS	9.8
REPARACION DE CARRETERAS SABA - OLANCHITO	8.0
REPARACION DE PUENTES VARIOS	11.1
CONSTRUCCION DE PUENTES TAGAMAZAPA	21.5
CONSTRUCCION DE ESCUELAS PROHECO	15.0
CONSTRUCCION CARRETERA BOLFATE - LA ENSENADA	4.4
CONSTRUCCION CARRETERA LA ESPERANZA - SAN JUAN GRACIAS	25.0
CONSTRUCCION CAMINOS POR MANO DE OBRAS EN TODO EL PAIS	15.0
CONSTRUCCION ANILLO EXTERNO CIRCUNVALACION TEGUCIGALPA	130.6
CONSTRUCCION, ADICIONES Y MEJORAS DE EDIFICIOS	98.3
CONSTRUCCION DE OBRAS COMPLEMENTARIAS PENITENCIARIA NACIONAL	23.2
CONSTRUCCION, ADICIONES Y MEJORAS DE AEROPUERTOS	70.4
CONSTRUCCION DE OBRAS DE IRRIGACION VALLE DE NACAOME	9.5
CONSTRUCCION Y MANTENIMIENTO DE OBRAS HIDRAULICAS	85.5
CONSTRUCCION Y MANTENIMIENTO DE OBRAS URBANISTICAS	13.8
CONSTRUCCION OBRAS DE IRRIGACION REPRESA EL COYOLAR / VALLE DE	20.4
PAVIMENTACION DE CARRETERAS PEÑA BLANCA - EL MOCHITO	23.3
PAVIMENTACION DE CARRETERA COXEN HOLE FLOWERS BAY WEST	16.0
PAVIMENTACION CARRETERA LIMONAL - MOROCELI	10.6
PAVIMENTACION CARRETERA COPAN RUINAS - EL FLORIDO	28.8
PAVIMENTACION DE CARRETERAS VARIAS	14.8
REHABILITACION Y PAVIMENTACION CARRETERA LEPAERA	5.0
REHABILITACION CARRETERA TEGUCIGALPA - VALLE DE ANGELES	7.5
REHABILITACION Y CONSTRUCCION DE CARRETERAS VARIAS	25.7
RECTIFICACION DE LA CARRETERA EL PORVENIR MARALE CARRETERA CA	14.9
RECTIFICACION DE LA CARRETERA LA ESPERANZA - MARCALA	10.0
ESTUDIO Y DISEÑO Y CONSTRUCCION DE CARRETERAS	6.2
PROYECTO ADMINISTRACION DE JUSTICIA	81.0
EQUIPOS DE SEGURIDAD (C.C)	82.4
PROYECTO PROFUTURO MUSEO DEL NIÑO	6.7
ANTICIPOS A CONTRATISTAS	26.1
ADQUISICION DE EQUIPO DE COMPUTACION	12.1
ADQUISICION DE AUTOVEHICULOS	18.3
ASIGANACION CONTRAPARTE DE PROYECTOS VARIOS	44.8
FONDO VIAL	512.5
OTROS	138.9
TOTAL	2,458.2

FUENTE: UPEG, SEFIN. EN BASE A CIFRAS DE LA D.G.P. Y D.G.C.P.



C. DONACIONES

Para continuar atendiendo las tareas de reconstrucción nacional y, superar en parte los efectos negativos causados por el huracán Mitch, el país recibió en el año 2000 en concepto de donaciones de gobiernos amigos, organismos internacionales e instituciones privadas, una cantidad de recursos que según estimaciones de Balanza de Pagos, oscila alrededor de US\$ 349.7 millones.

Es importante indicar que el Fondo de Fideicomiso (CAETF) administrado por el Banco Mundial para la cancelación del servicio de deuda con instituciones multilaterales, que en 1999 recibiera US\$ 105.7 millones en el 2000 solamente recibió US\$9.4 millones (US\$ 6.7 millones de Suecia y US\$ 2.7 de Suiza).

A continuación se presenta un cuadro con el detalle de países, organismos internacionales, Gobierno Amigos y otros donantes con sus respectivos valores transferidos:

DONACIONES RECIBIDAS DEL EXTERIOR

(MILLONES DE US\$)

DESCRIPCION	2000 a/
ESTADOS UNIDOS	118.2
Embajada Americana	20.2
AID	98.0
JAPON	50.0
ALEMANIA	4.8
SUIZA	4.7
SUECIA	52.2
ESPAÑA	38.5
FINLANDIA	1.0
CHINA	7.0
FRANCIA	2.0
FAO	1.6
PMA	9.6
CANADA	5.6
ITALIA	1.5
PNUD	3.2
UNION EUROPEA	8.5
OPS	1.9
INSTITUCIONES PRIVADAS	34.6
OTROS	4.8
TOTAL	349.7

FUENTE: Elaborado en base a cifras del BCH
a/ Datos Preliminares

Además se recibió el equivalente a L. 140.5 Millones en el marco de la Iniciativa de Alivio de Deuda para los Países Pobres Altamente Endeudados (HIPC), la que se empezó a gestionar desde 1998, para luego ser Honduras declarado elegible en Diciembre de 1999 y el punto de decisión se logró en julio del 2000.

Estos fondos son utilizados en programas y proyectos destinados al alivio de la pobreza, mismos que están incluidos en la Estrategia para la Reducción de la Pobreza. En el año 2000 se utilizaron estos fondos para la contratación de 1,000 maestros de primaria en el área rural y otros en Centros Básicos, para apoyar a PROHECO y para comprar medicinas para los hospitales públicos del país.

D. MANEJO DEL ENDEUDAMIENTO EXTERNO

1. Contrataciones

En materia de endeudamiento externo, el Gobierno está realizando una política que tiene como principios básicos el mantenimiento de una firme disciplina de contratación de nuevo endeudamiento. El Gobierno limita el mismo únicamente a préstamos contratados en condiciones altamente concesionales y para proyectos prioritarios.

El monto de préstamos contratados durante 2000, asciende a US\$. 220.4 millones, lo cual representa un decremento de US\$. 513.6 millones en relación a 1999.

Las condiciones financieras promedio de los préstamos contratados durante el 2000, fueron las siguientes:

- * Plazo: entre 20 y 40 años.
- * Tasa de interés: entre 0.5% y 3%.
- * Grado de condicionalidad promedio (utilizando tasas de descuento a diciembre del 2000): 70%, porcentaje que resulta mejor al observado en 1999 que fue de 69.2%



El destino de los préstamos contratados es el siguiente:

Cuadro No. 28
Préstamos Contratados por Sector Año 2000
(millones de US\$)

Sector	2000	%
Emergencia Huracán Mitch	14.4	4.8
Mitigación de Desastres	10.6	3.5
Gestión Económica y Financiera	48.8	16.3
Vivienda	10.4	3.5
Agua y Saneamiento	97.1	32.5
Combate de la Pobreza	8.1	2.7
Electrificación Social	2.6	0.9
Salud	11.0	3.7
Desarrollo Rural Sostenible	16.5	5.5
Energía Eléctrica	30.7	10.3
Infraestructura Vial	8.0	2.7
Otros	40.6	13.6
TOTAL	220.4	100.0

2. Desembolsos

El total de desembolsos recibidos durante el año 2000 ascendió a US\$. 145.5 millones, lo que representó un decremento de US\$. 360.5 millones en relación a 1999, año en el cual se desembolsó US\$. 506.0 millones, el cuadro siguiente ilustra el desembolso por principales fuentes de financiamiento:

Desembolsos Externos 2000
Millones US\$

Descripción	US\$	%
Banco Interamericano de Desarrollo (BID)	62.9	43.2
Banco Centroamericano de Integración Económica (BCIE)	6.5	4.5
Asociación Internacional de Fomento del Banco Mundial (IDA)	36.0	24.7
Fondo Kuwait para Desarrollo	5.7	3.9
FIDA	7.7	5.3
EXIMBANK China	6.0	4.1
ICO	9.4	6.5
Otros	11.3	7.8
TOTAL	145.5	100.0

3. Operaciones de Alivio de Deuda

La Secretaría de Finanzas ha efectuado un trabajo intenso hacia el logro del máximo alivio disponible en el marco de las opciones tradicionales y la incorporación de Honduras en los mecanismos de

reducción de deuda multilateral, como ser la Iniciativa para Alivio de Deuda para los Países Altamente Endeudados (HIPC).

En julio del 2000, Honduras alcanzó el punto de culminación, logrando un alivio de deuda de US\$ 960.0 millones en términos nominales. Estos recursos se irán asignando al país como una porción del servicio de la deuda anual al país, en un período que oscila entre 8 a 15 años comenzando en julio del 2000 y los fondos serán utilizados para financiar programas y proyectos incorporados en la Estrategia de Reducción de la Pobreza. En el caso del Banco Centroamericano de Integración Económica, se inició una negociación desde diciembre de 1998 y la misma fue concretada en forma definitiva con un Convenio de Préstamo por US\$ 252.0 millones, que se firmó el 27 de Abril del 2000 en condiciones altamente concesionales (25 años plazo con un sólo pago al final y una tasa de interés efectiva cercana al 5%), y que viene a sustituir buena parte de la deuda comercial que estaba vigente con esa institución. El préstamo esta garantizado por un Bono Cupón Cero del Tesoro de los Estados Unidos de América. Como resultado de esta operación, se logró un alivio de deuda que se ha estimado en alrededor de US\$ 75.0 millones en términos de valor presente neto.

En septiembre del 2000, el Gobierno de Gran Bretaña comunicó oficialmente que había determinado asumir las deudas que el Gobierno de Honduras mantenía con la Common Wealth Development Corporation (CDC) y que las condonaría, iniciando con los atrasos y vencimientos, para continuar posteriormente el saldo pendiente: el monto total de este alivio de deuda es de US\$ 19.0 millones.

En el marco de la operación de recompra de deuda comercial en recuperación con recursos del Banco Mundial que el Gobierno está implementado, se logró la conciliación total de la deuda y la definición de una estrategia para solicitar ofertas a los acreedores, la que se espera que se concluya en los primeros meses del 2001.



E. MANEJO DEL ENDEUDAMIENTO INTERNO

1. Emisión de Bonos

Es importante señalar que durante el año 2000 el Estado, por tercer año consecutivo, no necesitó recurrir a una emisión de bonos para financiar el déficit fiscal normal, debido al buen manejo de las finanzas públicas.

De los L. 2,993.0 millones de deuda interna, el 79% está colocada a tasas de interés de mercado en tenedores tanto del sector público como del privado. En cuanto a las tasas de interés devengado, los mismos han oscilado en un rango entre 9.72% a 16%, dependiendo del período de vencimiento a que se colocan los diferentes títulos valores en un intervalo entre 4 y 365 días.

Es importante señalar que durante el año 2000 conforme la LEY TEMPORAL DE ESTABILIZACIÓN FINANCIERA, se creó el Fondo de Garantía de Depósitos (FOGADE), para garantizar la restitución de los depósitos en dinero efectuados por el público en los bancos privados,

en las asociaciones de ahorro y préstamo y en las sociedades financieras debidamente autorizadas que hayan sido declaradas en liquidación forsoza de conformidad con la Ley. así para tal propósito se emitieron L. 863.5 millones en bonos de estabilización financiera, con tasa de interés de 6.97% en moneda nacional y de 4.37% en dólares.

2. Negociaciones de Títulos Valores en Condiciones de Mercado

En el año 2000 en las subastas de títulos valores públicos, se colocó la suma de L.33,647.4 millones, cifra superior a la registrada en 1999 que ascendió a L.14,116.0 millones. El monto demandado por los agentes inversionistas se situó en el valor de L.34,816.8 millones del que se logró satisfacer el 96.6%.

Es importante señalar que los instrumentos financieros gubernamentales continúan teniendo una gran aceptación entre el público inversionista, dada su rentabilidad, seguridad y confianza.

Cuadro No.29
SUBASTA DE TITULOS VALORES
PUBLICOS EN EL 2000
(Salos en Millones de Lempiras)

FECHA	Monto De-Mandado	Monto Adjudicado	Tasa Prom. Ponderada %
Enero	1,596.1	1,387.5	13.15
Febrero	1,432.4	1,048.5	13.32
Marzo	2,932.4	2,548.3	13.23
Abril	2,383.3	2,278.4	13.26
Mayo	2,759.2	2,730.6	13.57
Junio	3,247.7	3,243.1	13.08
Julio	2,729.5	2,724.6	13.40
Agosto	3,451.7	2,649.9	13.51
Septiembre	2,336.9	1,930.3	13.15
Octubre	5,885.2	5,884.9	12.87
Noviembre	3,631.7	4,762.2	10.70
Diciembre	2,430.7	2,459.1	12.89
TOTAL	34,816.8	33,647.4	13.01

Fuente: Banco Central de Honduras



F. PRINCIPALES DECRETOS Y ACUERDOS EN MATERIA TRIBUTARIA

Durante el año 2000, el Poder Ejecutivo por medio de la Secretaría de Finanzas, elaboró un conjunto de Proyectos de Ley relativos a reformas tributarias, remitiendo en su oportunidad las iniciativas de Ley al Congreso Nacional para su conocimiento, discusión y aprobación. El contenido resumido de las principales Leyes y Acuerdos aprobados, que se describen a continuación:

- **DECRETO No. 46-2000**

Fue emitido por el Poder Legislativo el 2 de mayo del 2000 y, publicado en el Diario Oficial La Gaceta el 30 de junio del 2000, mediante él se deroga como tributo la Tasa de Embarque Aeroportuario y pasa a ser una tarifa que se cobra por la empresa Inter-Airports S.A. que es la concesionaria de la administración de los aeropuertos de: Toncontin, Golosón, Juan Manuel Gálvez, y Ramón Villeda Morales. También esta empresa cobra en calidad de tarifa las siguientes: aterrizaje, servicios de iluminación, puentes de embarque, estacionamiento de naves y cualquier otro cobro alquiler o cargo derivado de la explotación de las actividades complementarias. Mediante este decreto la empresa concesionaria se compromete al pago de un Canon de Concesión por 39.6789% de los Ingresos Brutos recibidos durante períodos vencidos de tres meses desde la fecha de entrada en vigor a cualquier período inferior que concluya con la fecha de terminación del contrato.

- **DECRETO No. 107-2000**

Fue emitido por el poder legislativo el 26 de septiembre del 2000 y, publicado en La Gaceta el 2 de diciembre del 2000, mediante este Decreto se exonera del pago del veinte por ciento (20%) del Impuesto Selectivo al Consumo indicado en el Anexo II del Decreto 135-94 del 12 de octubre de 1994, que reformó el Decreto No. 58 del 28 de julio de 1982, a las fracciones arancelarias del Sistema Arancelario Centroamericano (SAC) siguiente: 0808.10.00 Manzanas; 0807.20.10 Peras y la 0806.10.10 Uvas frescas.

- **DECRETO No. 111-2000**

Fue emitido por el Poder Legislativo el 1 de agosto del 2000 y, publicado en la Gaceta el 14 de septiembre del 2000, mediante el se derogó los impuestos a la exportación de banano y minerales metalíferos, escorias, cenizas, demás metales y sus concentrados.

- **ACUERDO NUMERO 00001**

Fue emitido por el Poder Ejecutivo el 3 de enero del 2000 y, publicado en el Diario La Gaceta el 26 de enero del mismo año, y mediante él se emite el Reglamento para la Aplicación de Banda Impositiva para los Impuestos en Suspense de Importación y de Producción y Consumo a Productos Derivados del Petróleo.

La Banda Impositiva se aplicará a los productos siguientes: Gasolina, Espíritu de Petróleo (Kerosene), Diesel Oil, Gas Propano y Butano. Para los efectos de aplicación de la banda Impositiva el precio de referencia que se tomará por barril de petróleo crudo será el que corresponda en el mercado de los Estados Unidos de América el denominado “West Texas Intermediate”(WIT) a la fecha de cálculo de la estructura de precios internos.

En la Banda Impositiva para cada tributo en suspense dentro de un rango que oscilará entre 1% y 5% Ad-Valorem a partir del precio de referencia de US\$ 18.00 por barril de petróleo crudo “West Texas Intermediate” (WIT).

- **ACUERDO NUMERO 1412**

Fue emitido por el Poder Ejecutivo el 30 de agosto del 2000 y, publicado en el Diario Oficial La Gaceta el 3 de noviembre del 2000 y mediante el se modifica los Artículos 4 y 5 del Acuerdo Número 00001 del 3 de enero del 2000, contenido del Reglamento para la Aplicación de la Banda Impositiva para los Impuestos en Suspense de Importación y Producción y Consumo a Productos Derivados el Petróleo.



G. COOPERACION TECNICA

En el marco del Proyecto HON/90/008 “Consolidación y Desarrollo del Sistema de Información sobre Deuda Pública”, se realizaron durante el año 2000, una serie de actividades destinadas al fortalecimiento de las capacidades y funciones de la Secretaría de Finanzas relativas al logro de los objetivos institucionales.

Como parte de estas merecen destacarse las siguientes:

- Realización de una pasantía en Costa Rica, para conocer la experiencia de ese país en la organización y manejo de los aspectos políticos y operativos de la Deuda Interna. Tal pasantía incluyó visitas y entrevistas a diversas instancias y funcionarios gubernamentales (Tesorería Nacional, Secretaría de Hacienda, etc.) y a entidades privadas (Bolsa de Valores, p. Ej.). Para la realización de esta pasantía, la Secretaría de Finanzas de Honduras integró un grupo de profesionales representativos de la Dirección General de Crédito Público, la Tesorería General de la República, y la Unidad de Planeamiento y Evaluación de Gestión, UPEG.
- Para conocer los avances y efectos de las reformas impositivas en cuanto a Impuesto sobre la Renta (ISR) e Impuesto Sobre Valor Agregado (IVA), dos (2) profesionales realizaron una gira de trabajo a El Salvador, Guatemala y Costa Rica.
- Los cambios recientes y las experiencias latinoamericanas en el manejo de las finanzas públicas, propiciaron la celebración de la XIV Conferencia Internacional sobre Sistemas Integrados de Administración Financiera, la cual se llevó a cabo en Miami, USA, y en la misma participó un miembro del personal Directivo del área de Planeamiento y Evaluación de esta Secretaría.

El proyecto también apoyó los esfuerzos de la Secretaría de Finanzas en el manejo de la Iniciativa

HIPC, a través del financiamiento de los servicios de corto plazo de un consultor local.

Finalmente se destaca la cooperación recibida del Proyecto para diversas actividades de rehabilitación y remodelación de locales, así como para el equipamiento, amueblar algunas unidades y dependencias de esta Secretaría, tales como la Dirección General de Crédito Público, la Dirección General de Presupuesto (SIAFI), la Oficina de Asesoría Legal, la Unidad de Franquicias y la Unidad de Comunicación Institucional.

También se ha proveído a la Secretaría de Finanzas, del financiamiento necesario para los servicios de impresión y encuadernación de la Memoria Institucional de 1999.

H. OTRAS ACTIVIDADES

1. Participación en Juntas Directivas de Organismos Descentralizados

La Secretaría de Finanzas, a través de sus representantes, integra las Juntas Directivas de algunas Instituciones Descentralizadas, en las cuales participa activamente en la toma de decisiones y contribuye a la solución de los problemas que afectan a estas instituciones.

Las instituciones en las que la Secretaría tiene representación a través de sus Juntas Directivas son las siguientes:

- Empresa Hondureña de Telecomunicaciones.
- Instituto de Crédito Educativo.
- Fondo Hondureño de Preinversión.
- FONAPROVI.
- Banco Central de Honduras (la participación de Finanzas sin voto).
- Banco Nacional de Desarrollo Agrícola.
- Corporación Hondureña de Desarrollo Forestal.
- Empresa Nacional de Energía Eléctrica.
- Instituto Hondureño de Cooperativas.
- Instituto de Jubilaciones y Pensiones de Empleados del Poder Ejecutivo.



- Instituto Hondureño de Mercadeo Agrícola
- Suplidora Nacional de Productos Básicos.
- Fondo Hondureño del Café.
- Instituto Hondureño de Previsión del Magisterio.
- Instituto Hondureño del Periodismo.
- Comisión Nacional Arancelaria.
- Comisión Nacional de Crédito Público.

2. Participación en Diferentes Eventos

Las autoridades superiores y personal técnico de la Secretaría participó en los eventos siguientes:

- Participación en la Reunión de Consulta entre los Gobernadores de los países del Istmo Centroamericano y la República Dominicana y la Administración del Banco Interamericano de Desarrollo (BID) en la renegociación de la deuda del Banco Centroamericano de Integración Económica (BCIE) con autoridades del Banco Mundial en Santo Domingo y Washington.
- Reuniones bilaterales con el Presidente del Banco Mundial, Fondo Monetario Internacional y Banco Interamericano de Desarrollo.
- Reunión de Gobernadores del Banco Interamericano de Desarrollo en Washington para negociar el Alivio de la Deuda y negociar el análisis de Sostenibilidad de la Deuda.
- Reunión con el Comité de Gobernadores del Banco Interamericano de Desarrollo en Washington, para negociar la solución final al problema de financiamiento del HIPC.
- Atención de Delegaciones de Organismos Internacionales de Financiamiento.
- Asistencia a reuniones del Gabinete Económico y del Consejo de Ministros.
- Representación del Gobierno de Honduras como Gobernadora Propietaria en la Reunión Anual de 2000 de la Junta de Gobernadores del Fondo Monetario Internacional (FMI) y del Grupo del Banco Mundial (BM), en Praga, República Checa.
- Negociación en Washington D.C. del Memorandum de Políticas Económicas con el Fondo Monetario Internacional.
- Participación en New York, en el “Latin American Perspectives on National Sovereignty and the Future of the Democracy” como expositor en la Sesión Plenaria sobre Global Financial Systems.
- Reunión Iberoamericana de Ministros de Economía y Hacienda, en Panamá.
- Representación del Gobierno de Honduras en la Reunión del Banco Interamericano de Desarrollo (BID) con los Gobernadores de Centro América y Panamá, para conocer el progreso del sistema “Interconexión Eléctrica de América Central”, en San Salvador, El Salvador.
- Representación del Gobierno de Honduras en la mesa redonda sobre el tema “Globalización Orientada a los Pobres”, Conferencias y Visitas de Grupo en la Oficina de la Comunidad de Naciones, mesa redonda en la Universidad Sussex “Globalización y Desarrollo”, Reunión con el Ministro de Relaciones Exteriores y la Comunidad de Naciones y Reunión en la OXFAM, en Londres, Inglaterra.
- Asistencia a reuniones de Juntas Directivas y Presidir reuniones cuando así lo establece la Ley.
- Representación en el Foro de Equidad Nacional, Washington D.C.
- Promoción de Lanzamiento de la Nueva Licitación del Proceso de Capitalización de HONDUTEL, en París y Madrid.
- Participación en la conferencia sobre “El Rol Futuro de los Bancos Multilaterales de Desarrollo”, en Berna, Suiza.
- Promoción a nivel internacional del Proceso de Capitalización de HONDUTEL.
- En conjunto con el Ministerio de Industria y Comercio, se participó en las Reuniones de la Integración Económica Centroamericana en el avance de los diferentes instrumentos (Arancel, Valoración, Origen de las Mercancías, Procedimientos Aduaneros, etc.).
- Se participó en las negociaciones para la implementación de un Tratado de Libre Comercio con: Chile-Centroamérica (firmando la parte normativa en su totalidad el 18 de octubre de 1999) y con México concluyó la negociación del tratado.



3. Comisión Nacional Arancelaria

La Comisión Arancelaria en el 2000, elaboró un total de 80 dictámenes sobre la importación de tejidos bajo la cláusula de excepción, establecida conforme al Artículo 4 del Decreto 116-93 del 22 de julio de 1993 y 15 sobre Nomenclatura y Clasificación Arancelaria.

4. Actividades Desarrolladas en el Campo de Género

Atendiendo los compromisos asumidos por el Gobierno de Honduras, en la IV Conferencia de la Mujer, realizada en Beijing en 1995, de utilizar el análisis de género en el diseño e implementación de las políticas macroeconómicas y microeconómicas, a fin de realizar cambios para actualizar y mejorar las mismas, la Secretaría de Finanzas a través de su titular, gestionó la realización de una Consultoría de Género, que se inició en el mes de marzo del 2000, mediante la cual se han realizado acciones de sensibilización, identificación de factores limitantes y condicionantes positivos, para la incorporación de la perspectiva de género en esta Secretaría; Pero sobre todo ha hecho énfasis en la necesidad de conocer y debatir nuevos enfoques de desarrollo planteados por teóricos de la economía como Freiberg Strauss, que señala la relevancia del género como **“una categoría analítica en la macroeconomía y plantean que si no se estudian y comprenden las formas en que las relaciones de género estructuran la economía, difícilmente se lograrán los objetivos declarados de las macro políticas en cuanto a alcanzar un crecimiento eficiente, sostenible con equidad”**.

Entre las diversas actividades realizadas por la consultoría se destacan:

- La consultoría busca desarrollar la base de datos que permita determinar la presencia de la variable género en el proceso de asignación del gasto público, orientado a programas y proyectos, que asegure el logro de la equidad de género.

- Incorporación de aspectos de Género en la Estrategia y Lineamiento para la Elaboración del Plan Operativo Anual y Presupuesto de Ingresos y Egresos del Gobierno Central e Instituciones Descentralizadas, para el Ejercicio Fiscal 2001. Aunque el seguimiento del este proceso reflejó que la casi totalidad de las Instituciones del Sector Público, no consideraron la variable género en la elaboración de sus planes operativos y presupuestos, se están realizando acciones para revertir esta situación.
- Se han logrado procesos importantes en la coordinación con las Unidades Ejecutoras y el Instituto Nacional de la Mujer, para la realización de investigaciones, formulación de indicadores de género, ejecución de planes de sensibilización, capacitación, diseño de herramientas metodológicas para que sea incorporada la variable, en la definición y formulación de la política socioeconómica, de tal forma que la categoría de género deje de considerarse como un asunto sociológico y forme parte del análisis económico.

5. Otras Comisiones y Otras Actividades

La Secretaría de Finanzas desempeña un papel activo dentro del engranaje gubernamental, contribuyendo al logro de los diversos objetivos en materia económica y social.

Con este propósito, la Secretaría, por medio de sus funcionarios y técnicos, realizó lo siguiente:

- Se asistió a la presentación del Plan Maestro de Reconstrucción y Transformación Nacional en Estocolmo-Suecia.
- Reuniones con funcionarios de Organismos Financieros Internacionales del: Fondo Monetario Internacional (FMI), Banco Mundial (BIRF) y Banco Interamericano de Desarrollo (BID), Banco Centroamericano de Integración Económica (BCIE), y Representantes de Gobiernos Amigos.
- Se proporcionó apoyo técnico a la Oficina



Coordinadora de la Deuda Externa y a la Secretaría del Gabinete Económico.

- Se gestionaron ante los Organismos Multilaterales y Bilaterales de Crédito los financiamientos, requeridos para Programas de Inversión Pública, alivio a la pobreza y renegociación de la deuda pública externa.
- Participación en la creación, organización y gestión del Gabinete Reconstrucción, cuyo propósito es la identificación, localización y canalización de recursos destinados a la ejecución del Plan Nacional de Reconstrucción y Transformación Nacional.
- A fin de dar cumplimiento en lo establecido en la Ley Orgánica de Presupuesto y la Ley de Administración Pública, se firmaron 34 Dictámenes sobre la contratación de préstamos que realizó el Gobierno de Honduras con instituciones financieras internacionales y gobiernos amigos.

I. ACTIVIDADES POR DEPENDENCIAS

A continuación se detallan las actividades más relevantes que las dependencias de la Secretaría realizaron durante el año 2000.

1.- DIRECCION GENERAL DE PRESUPUESTO

Es la dependencia encargada de la formulación, preparación, ejecución y liquidación del Presupuesto General de Ingresos y Egresos de la República.

ACTIVIDADES:

- Se liquidó el Presupuesto General de Ingresos y Egresos de la República del Ejercicio Fiscal 1999, que fue el primero en realizarse bajo la modalidad del Sistema Integrado de Administración Financiera (SIAFI).
- Se ejecutó el Presupuesto aprobado para el Ejercicio Fiscal 2000 conforme a las directrices, programación y modificaciones aprobadas, lo que

ha sido posible a través del seguimiento y la permanente comunicación, coordinación y asistencia técnica brindada a las diferentes Unidades Ejecutoras.

- Se mantuvo el equilibrio presupuestario de ingresos y egresos, mediante la tramitación de pagos basados en decisiones que consideran los Informes Semanales de Flujo de Caja.
- Se aplicaron las medidas de contención, modificaciones presupuestarias, cálculo de la brecha fiscal y liquidación del Presupuesto.
- Se prepararon y posteriormente contabilizaron los valores correspondientes a diferentes Proyectos de Decretos Legislativos y Resoluciones para crear y ampliar asignaciones presupuestarias de fondos nacionales y externos durante el año 2000, así como los valores de los Proyectos de Decretos Ejecutivos de medidas de contención del gasto.
- Se integró la Comisión de Salarios del Poder Ejecutivo y se participó en el proceso de cálculo e implementación del ajuste salarial basado en el nuevo sistema de clasificación de puestos y retribución fija y variable de conformidad a lo aprobado a partir del primero de julio del 2000 para los servidores públicos.
- Se garantizó el pago oportuno de sueldos y salarios, aguinaldo y vacaciones de los servidores del Gobierno Central.
- Se coordinó y preparó los Informes Trimestrales de Ejecución Presupuestaria consolidada de la Administración Central del año 2000, remitido al Congreso Nacional; asimismo se orientó a las Unidades Ejecutoras en la preparación de los Informes de la Evaluación Físico-Financiera Trimestral sobre la gestión de las diferentes Secretarías de Estado durante el año 2000, y posteriormente se revisaron y analizaron los informes presentados para el Reporte Final que son remitidos a la Titular de Finanzas y a los Secretarios de Estado correspondientes.



- Se prepararon los informes mensuales de la ejecución presupuestaria de la Administración Central del año 2000 que se remiten al Despacho de la Secretaría de Finanzas, Subsecretarios y al señor Presidente de la República.

- Se continuó con las acciones orientadas a lograr la centralización normativa y descentralización operativa que se persigue a través del Sistema Integrado de Administración Financiera (SIAFI); para lo cual se designaron preinterventores de gastos a las instituciones de Salud, Industria y Comercio, Educación, Finanzas y Gobernación y Justicia, las que al estar integradas a la red de fibra óptica, realizan sus labores operativas/administrativas en forma descentralizada de la Secretaría de Finanzas.

- Se elaboraron los Instructivos, Estrategias y Lineamientos de Política para la Formulación del Plan Operativo Anual y Presupuesto del Ejercicio Fiscal 2001 con el apoyo técnico de las Direcciones Generales y de las Autoridades Superiores de la Secretaría de Finanzas (SEFIN).

- Se coordinó técnicamente la Formulación del Anteproyecto del Presupuesto General de Ingresos y Egresos de la República y el Plan Operativo Anual de las Secretarías de Estado para el Ejercicio Fiscal 2001.

- Se elaboró el Proyecto de Presupuesto General de Ingresos y Egresos de la República para el Ejercicio Fiscal 2000 que comprende los siguientes documentos: Exposición de Motivos, Disposiciones Generales, Presupuesto de Ingresos, Documento Administrativo de Egresos, Anexo Desglosado de Sueldos y Salarios, Plan Operativo Anual y Plan de Inversiones Públicas.

- Se creó un grupo técnico de la Dirección General de Presupuesto para apoyar la implementación del Sistema Presupuestario en el Gobierno Central, dentro del marco del Sistema Integrado de Administración Financiera (SIAFI); también se atendió la coordinación académica en varias jornadas de capacitación impartidas a perso-

nal de la Secretaría de Finanzas en temas relacionados con el SIAFI.

- Se participó en la elaboración de un Proyecto de Modificación del Reglamento de Viáticos para el Gobierno Central; se revisó y emitió opinión sobre los Reglamentos de Viáticos del Fondo Hondureño de Inversión Social (FHIS) y del Proyecto de Desarrollo de la Región Centro Oriental (PRODERCO).

2.- DIRECCION EJECUTIVA DE INGRESOS (DEI)

La Dirección Ejecutiva de Ingresos (DEI) fue creada como un órgano desconcentrado de la Secretaría de Finanzas y tiene dentro de sus atribuciones y responsabilidades la administración de los ingresos tributarios, así como la supervisión, control, fiscalización y ejecución del cobro de los impuestos enmarcados en las leyes fiscales.

ACTIVIDADES:

- Se recaudó en concepto de ingresos tributarios Lps. 14,455.8 millones .

- Durante el año 2000, el Impuesto sobre la Renta generó al fisco L. 2,904.8 millones, aumentando un 1.8% (L. 51.5 millones) con relación a 1999.

- Se recaudó en concepto de Impuesto a la Propiedad L. 264.4 millones, lo que representa un incremento de 7.6% más que en 1999, lo que equivale a L. 18.8 millones; siendo el Impuesto de Tradición de Inmuebles el de mayor importancia con una recaudación de Lps. 169.5 millones.

- El Impuesto sobre Producción, Consumo y Ventas en el año 2000, generó L. 6,785.5 millones que representa el 46.9 % del total, siendo el Impuesto sobre Ventas el de mayor recaudación con un monto de L. 5,158.8 millones, lo que significa un crecimiento de 10.0% con respecto a 1999.

- Durante el año 2000 se recaudó en concepto de Impuesto sobre Actividades Específicas



L. 2,571.4 millones que representa un incremento de L. 58.3 millones (2.3%) con respecto a 1999, el Impuesto de mayor participación dentro de este grupo es el Impuesto del Aporte al Patrimonio Vial que tuvo una recaudación de L. 1,962.1 millones; L. 19.2 millones más que en 1999.

- A través de los Impuestos sobre Importación, se recaudaron L. 1,922.2 millones.- Esto se logró en parte por el volumen de importaciones realizadas durante el año 2000 y por los operativos realizados en las aduanas, especialmente las terrestres y por los controles de los procedimientos aduaneros.

- Como resultado de la aplicación de la Banda de Precios a los productos derivados del petróleo, la captación de impuestos por este concepto registró una recaudación de L. 2,594.2 millones, lo que representa una reducción de L. 218.1 millones con respecto al año anterior.

- Ante la necesidad de incrementar la supervisión sobre las instituciones financieras responsables de la recaudación tributaria, sobre los agentes retenedores de las aduanas del país y de reactivar el cobro de deudas de contribuyentes morosos, se elaboró un Plan de Cobranzas dando como resultado la recuperación de L. 93.0 millones.

- A través de la auditoría preventiva realizada a 6,033 establecimientos comerciales, se recaudó en concepto de multas y sanciones aplicadas a 1,659 contribuyentes, L. 47.3 millones.

- Se agilizó el trámite de Ley a 5,801 expedientes tributarios que se mantenían en estancamiento administrativo.

- Se firmó el Convenio de Interconexión Informática ADUANET y el Sistema Automatizado (SIDUNEA) de la DEI.

- Se matriculó y registró vehículos de acuerdo a los siguientes datos:

Concepto	Miles de Lps.
Ingreso por Servicio de Vías públicas .	251,033.5
Traspaso de vehículos.	18,366.4
Matrícula de vehículos por primera vez	33,036.0
Traspasos registrados	50,007.0
Emisión de permisos Provisionales para circular sin placas	55,590.0
Reposición de placas	1,059.0
Registro cambio de placas	5,847.0

- Se registraron varias empresas bajo diferentes regímenes especiales así:

Regimen	No. Empresas
Acogidas al RIT	518
Zonas Libres	150
Almacenes Fiscales	86
Tiendas Libres	6
Zonas Ind. de Procesamiento	20

- Se estableció la comunicación electrónica con las cinco instituciones financieras que realizan el cobro de vías públicas.

- Se realizó la conexión de siete (7) aduanas del país a la red privada de comunicaciones ADUANET.

- Se instalaron las redes locales para el Edificio Palmira, Edificio Banadesa y las ciudades de la Ceiba, Roatán, Santa Rosa de Copán y Choluteca.



3.- DIRECCION GENERAL DE CREDITO PUBLICO

Dependencia de la Secretaría de Finanzas encargada de dirigir, supervisar y controlar las gestiones necesarias para la negociación, contratación, renegociación y readecuación de la deuda pública.

ACTIVIDADES:

- Se canceló en concepto de servicio de deuda interna un total de Lps. 957.6 millones detallada de la siguiente manera:

Principal	L.	563.7 millones
Intereses	L.	362.4 millones
Comisiones	L.	31.5 millones

- Se emitieron bonos para pago de la Deuda Agraria, por un monto de L. 14,175,700.00; desglosados de la siguiente manera:

Bonos Serie A	L.	2,357,100.00
Bonos Serie B	L.	6,360,100.00
Bonos Serie C	L.	5,458,500.00

- En apego al Decreto No. 148-99 Ley Temporal de Estabilización Financiera de fecha 29 de septiembre de 1999, se realizó la emisión de Bonos de Estabilización Financiera (BEC), por los siguientes montos:

Emisión en Lempiras	573,980,784.90
Emisión en Dólares	19,766,634.70

- Se gestionó el pago al Instituto Hondureño de Seguridad Social (IHSS) por un monto de Lps. 50.0 millones como abono al pago de la deuda histórica, la cual ascendía a L. 174,910,149.00 quedando a la fecha un saldo de L. 118,663,357.00 ya que en 1996 se realizó una emisión de bonos por un monto de L. 6,246,792.00

- Se presentó a la Dirección General de Presupuesto, la proyección del servicio de deuda interna para el año 2001, la cual asciende a L. 993,527,644.52.

- Se invirtieron al 30 de noviembre del 2000 en Certificados de Absorción Monetaria (CAM's) un monto de L. 357.0 millones, remanente del crédito interno autorizado para el año 1997.

- Se adquirieron bonos Cupón Cero emitidos por el Tesorero de los Estados Unidos de América, en cumplimiento al Convenio Marco de Negociación de Deuda entre el Gobierno de Honduras y el Banco Centroamericano de Integración Económica (BCIE), por un monto de US\$ 251.9 millones.

- Se autorizó al Banco Central de Honduras, para que realizara un total de 58 subastas públicas de bonos, hasta el 30 de noviembre del 2000.

- Se emitieron a favor de la Asociación Nacional de Desarrollo (ANDI) bonos CONADI, serie "A", por un monto de L. 99,000.00; conforme a Decreto Legislativo No. 106-90 del 29 de septiembre de 1990 y Decreto Ejecutivo No. 65-93 del 3 de enero de 1994.

- En el marco del Fondo de Crédito de la Subregión de Yoro (FONCREDY), se aprobaron 511 créditos por un valor de L. 8,423,648.50 para actividades agrícolas, de comercialización y ganadería; y en el marco del Programa de Crédito Educativo (PROCRED) se aprobaron 20 solicitudes de crédito para becas de estudiantes de escasos recursos económicos por un valor de L. 404,746.00

- De acuerdo al Decreto No. 28-2000 Ley de Recuperación Financiera para el Sector Agropecuario, se elaboraron y firmaron 4 Addendum, con el fin de otorgar refinanciamientos y préstamos nuevos durante el período de junio de 1997 al 30 de enero del 2000, para aliviar la carga financiera de los productores agropecuarios.

- Se prepararon ofertas de compra de Bonos y Certificados de Absorción Monetaria (CAM's), y los respectivos registros contables de las inversiones realizadas con fondos de los siguientes proyectos:



NOMBRE DEL PROYECTO	SALDOS DE MONTOS INVERTIDOS AL 30 DE DICIEMBRE DE 2000 (L.)
Programa PL-480 Título III	83,392,000.00
Fondos Honduras-Canadá	55,104,000.00
SOGERIN	9,747,000.00
CORASUR	5,552,000.00
CETHEDA	1,228,000.00
Secretaría de Finanzas	3,271,000.00
Convenio Donación Produc. Agrícolas	10,218,000.00
Convenio Proyecto Dri-Yoro	1,035,000.00
Convenio Donación Ley de Alimentos	39,902,000.00
TOTAL	209,451,030.00

- Se participó en la contratación de 17 préstamos por un valor que asciende a US\$ 225.3 millones y en la negociación de 17 préstamos que asciende a US\$ 289.9 millones con diversos acreedores (Fondo Nórdico de Desarrollo, Banco Mundial, BID, Medio Crédito Central, entre otros) para el fortalecimiento de todos los sectores de interés social.

- Se ejecutó en Servicio de Deuda un total de US\$ 99.3 millones.

- Se elaboraron documentos analíticos como “Honduras y la Iniciativa HIPC”, el que fue presentado en el seminario de CEPAL en Colombia; “Gestión de Deuda en Honduras desde 1982”, presentado en el taller regional de negociación para América Latina celebrado en Nicaragua; “Perfil de la Comunidad Cooperante Internacional” y participación en el documento presentado por el Gobierno ante el Grupo Consultivo.

- Se participó en las negociaciones de Alivio de Deuda con diferentes organismos internacionales como el Banco Centroamericano de Integración Económica (BCIE), Club de París, Asamblea de Gobernadores del Banco Interamericano de Desarrollo (BID), entre otros.

- Se desarrolló e implementó el Sistema de Fondo de Financiamiento Externo (EFE).

- Se preparó el Informe sobre el Valor Presente Neto de la Deuda de la Empresa Hondureña de Telecomunicaciones (HONDUTEL), para su respectiva capitalización.

4.- DIRECCION DE INSTITUCIONES DESCENTRALIZADAS

Es la dependencia que tiene a su cargo funciones de supervisión, seguimiento, control y evaluación de las instituciones del Sector Público Descentralizado.

ACTIVIDADES:

- A través de la ventanilla de CONADI se recuperaron valores por L. 8,1 millones, conforme a la recepción semestral siguiente:

1er. Semestre	2do. Semestre	TOTAL
L. 0.3	L. 7.8	L.8.1

- Se conoció la nueva solicitud de pronta Resolución sobre el caso SANAA-BANMA, referente al financiamiento de proyectos para barrios marginados del Distrito Central, hasta por el monto de un millón de Lempiras (L. 1,000,000.00).

- Se participó en la Asamblea General Ordinaria de Accionistas de las empresas Azucarera Hondureña, S.A e Inversiones Lomesa, S.A.

- Se trabajó en el análisis comparativo de los Estatutos de la Fundación EDUCREDITO y fundación PROFUTURO, elaborándose los respectivos comentarios.

- Se colaboró con Asesoría Legal de la SEFIN en la elaboración de la resolución sobre el Recurso de Apelación interpuesto por el Abog. Leonel



Medrano Irías, para el pago de L. 10.0 millones en Certificados de Participación Financiera, extendidos por CONADI a favor de Ada Gabriela Mejía M.

- Se preparó un informe para la señora Ministra, sobre el lote accionario de CONADI en las empresas: Textiles de Honduras, S.A. (TEXHONSA), Textiles Río Lindo, S.A., Azucarera Hondureña, S.A e Inversiones Lomesa, S.A. a fin de que se ejerzan acciones que conlleven a la privatización de dicho lote accionario.

- Se dictaminó sobre la emisión de Bonos por Certificados de Participación Industrial que CONADI emitió a favor de la empresa CIPRÉS DE HONDURAS, S.A. por un monto de L. 560,300.00, solicitud presentada por Promotora Educativa, S.A.

- Se extendió constancia de saldos de la deuda de Agrícola Santa Inés (ASISA), y la empresa Asociativa Campesina de Producción Isletas (E.A.C.I), con el Estado de Honduras.

- Se conoció y dictaminó sobre la solicitud presentada por el apoderado legal de la empresa azucarera “La Grecia”, S.A., empresa deudora de CONADI, solicitando la sustitución de Garantías Hipotecarias y Prendarias por una Garantía Bancaria.

- Se dictaminó y dio respuesta a la solicitud del BANMAM, para que se hagan a su favor las transferencias de la estructura presupuestaria asignada a la Municipalidad de Comayagua, ya que ésta ha incumplido la obligación derivada de la escritura pública de readecuación de una deuda de L. 5.5 millones.

- Se dictaminó sobre la solicitud de traslado del lote accionario que Cartonera Nacional, S.A. (CANASA) posee en la empresa Papeles y Cartones, S.A. (PACARSA) a favor de la Fundación María y con la intervención de CONADI para convertirlos a Certificados de Participación Industrial.

- Como consecuencia del proceso de capitalización, se dictaminó una primera ampliación al presupuesto de HONDUTEL de L. 1,167.8 millones con ingresos propios, y posteriormente una nueva ampliación por L. 1,776.1 millones, para ajustes en la ejecución de los gastos de funcionamiento, las transferencias programadas y el cierre del ejercicio fiscal.

- Se le brindó apoyo económico a la AFE-COHDEFOR, inyectándole la cantidad de L. 69.6 millones de los cuales L. 44.6 millones se destinaron al pago de sueldos y sus colaterales, el cumplimiento de las contrapartidas nacionales a los proyectos de inversión y cooperación técnica internacional, el apoyo a los planes de subasta de madera y otros gastos de funcionamiento institucional; esta transferencia se hizo como préstamo puente pagadero en 24 meses a partir de noviembre del 2000; los restantes L. 25.0 millones fue un aporte del Gobierno Central para la ejecución del plan de reestructuración institucional.

- Se participó activamente en forma conjunta con el Instituto Nacional de la Mujer (INAM), en la redacción de las bases para la conformación de una Unidad de Género en la Secretaría de Finanzas, para este propósito se participó en varios eventos de difusión, análisis y coordinación.- También se efectuaron varias reuniones de trabajo con el personal de administración y presupuesto del INAM, durante el proceso de formulación del presupuesto 2001, se les dio orientación técnica para el usos de formatos, instructivos, el establecimiento de metas, y objetivos en sus programas y proyectos de ejecución.

- Se concretaron reuniones técnicas con los viceministros de Presupuesto y de Crédito e Inversión Pública, y el coordinador del Sistema Integrado de Administración Financiera (SIAFI), para estudiar la propuesta técnica que VINTERC hizo al gobierno para la realización de la Fase III del Contrato, donde se plantea el área de Presupuesto y Bienes Nacionales, la red telemática para enlazar 61 instituciones iniciando con 32 del Estado.



- Personal de la Dirección General de Instituciones Descentralizadas asistió a 8 cursos de capacitación en el exterior y 11 en el país.

5.- TESORERIA GENERAL DE LA REPUBLICA

Es la responsable de la administración y custodia de los fondos públicos y valores del Poder Ejecutivo, lo que realiza mediante la administración del Sistema de Ingresos y Egresos.

- Durante el año 2000 los ingresos corrientes del Gobierno Central registraron una suma total de 17,077.2 millones de Lempiras.
- Se registraron un total de L. 14,461.4 millones de enero a noviembre, en concepto de ingresos por Cuentas Tributarias, No Tributarias, Recursos de Capital, Reintegros y Garantías por Ejecución de Contratos.
- De enero a diciembre la Tesorería General registró los Egresos del Gobierno Central por un valor de 17,077.2 millones de Lempiras.
- Se registraron débitos por retiros del Banco Central, de la Cuenta General de Ingresos de la Tesorería General de la República por un valor total de L. 3,472.2 millones.
- Se hicieron pagos por Cuentas Especiales, Movimientos de las Cuentas de Embargos, los Libramientos de Sueldos y Salarios recibidos de la Dirección General de Presupuesto, los Valores Pagados en Ventanilla de la T.G.R. y los sueldos pagados por Transferencia Bancaria a funcionarios y empleados de la Secretaría de Finanzas, por un total de L. 872.0 millones.
- Se inició el proceso de implementación del Sistema de Pago de Sueldos por Transferencia Bancaria a todas las Secretarías de Estado, mismo que será ejecutado en el período fiscal 2001.

6.- CONTADURIA GENERAL DE LA REPUBLICA

Dependencia que rectora el Sistema de Contabilidad Gubernamental, teniendo como objetivo primordial configurar la contabilidad como un sistema de información y control.

ACTIVIDADES:

- Se preparó el Inventario de Bienes Muebles del Gobierno Central al 31 de diciembre de 1999, ascendiendo a la cantidad de L. 818.9 millones.
- Se preparó el Inventario de Bienes Inmuebles al 31 de diciembre de 1999, ascendiendo a la cantidad de L. 10,943.8 millones.
- Se registraron Actas de Recepción de Obras (Bienes Inmuebles) de las diferentes Secretarías de Estado, por la cantidad de L. 1,406.5 millones.
- Se registraron y contabilizaron Actas de Bienes Muebles, según Ordenes de Pago de las diferentes Secretarías de Estado, por un valor de L. 99.7 millones.
- Se registraron, controlaron y contabilizaron las bajas de Bienes Muebles, emitiendo oficios de Descargo de Mobiliario y Equipo de las diferentes Secretarías de Estado, por un valor de L. 18.4 millones, se transfirieron bienes muebles a instituciones del Estado con un valor de L. 9.2 millones; se destruyó bienes muebles por estar en completo mal estado y no poder ser utilizado por otras instituciones del Estado, según Constancias Técnicas de Inservibles Por L. 7.7 millones; y equipo que no se descargó por seguir prestando servicio a la institución con un valor de L. 1.4 millones.
- Se extendió a Instituciones del Sector Público, Certificaciones de Propiedad de Vehículos, previo a la matrícula del período 1999-2000, un total de 2,588 para vehículos y 543 para Motocicletas.
- Se realizaron Avalúos de Bienes Muebles a



Instituciones del Sector Público por un valor de L.3.2 millones.

- Se analizaron documentos, se verificó y se hizo inspección de campo, emitiendo dictámenes por movimiento de Bienes Inmuebles.
- Se realizaron Avalúos de Bienes Inmuebles a instituciones del Sector Público, por un valor de L.190.5 millones.
- Se elaboró el Balance de Saldos de Bienes de la Administración Pública Centralizada al 30 de septiembre del 2000, por un valor de L. 12,873.3 millones.
- Se preparó el Balance General de la Administración Pública Centralizada al 31 de diciembre de 1999, ascendiendo a la cantidad de L. 47,057.6 millones.
- Se preparó el Estado de Recursos y Gastos al 31 de diciembre de 1999.
- Se preparó el informe mensual de la Situación Fiscal, en donde se incluyen los activos y pasivos corrientes.
- Se preparó el informe trimestral sobre la Situación de la Tesorería del Gobierno Central.
- Se elaboró el informe sobre la Situación Financiera Consolidada del Sector Público del año 1999.
- En el área de capacitación se asesoró y brindó asistencia a 80 contadores del Sector Público en materia de Registro de Fondos Propios y Consolidación.
- En el área de análisis se revisó y verificó las transacciones presupuestarias y extra presupuestarias del Sistema de Información Financiera (SIIF).

7.- DIRECCION GENERAL DE INVERSION PUBLICA

Es la dependencia responsable de la programación de la inversión pública y de la administración del Sistema de Inversiones del Sector Público.

ACTIVIDADES:

- Se participó en la gestión ante el BID del préstamo 1073/SF-HO, por un monto de US\$ 12.0 millones para financiar estudios de preinversión.
- Se elaboró la cartera de proyectos de preinversión enmarcados en el Plan Maestro de Reconstrucción y Transformación Nacional y Estrategia de Reducción de la Pobreza.
- Se brindó asesoramiento en la aplicación de guías o manuales para la elaboración de perfiles y términos de referencia a nivel institucional.
- Se evaluó la capacidad técnica y logística instalada en las unidades de Planeamiento y Evaluación de Gestión (UEG's), y las unidades de Planificación institucional en las Instituciones Descentralizadas.
- En el marco del proyecto BID-1048/SF-HO, Programa de Inversión en Agua Potable y Saneamiento, se realizaron dos talleres con las 22 municipalidades preseleccionadas para dar a conocer el alcance del Programa; se realizó una encuesta para identificar las necesidades en las mismas; se realizó la precalificación de firmas para contratar el Gerente del Programa, invitándose posteriormente, a las seis empresas precalificadas a presentar ofertas técnicas y económicas.
- Se emitieron 30 Notas de Prioridad para programas y proyectos de inversión, entre los que sobresalen: Proyecto de Administración de Areas Rurales II Fase, Reactivación de la Economía Rural, Construcción y Equipamiento de los Hospitales de Tela y Danlí, Pavimentación Carretera Puerto Cortés-Frontera con Guatemala, entre otros.



- Se emitieron 15 Dictámenes de Opinión Técnica para la No Objeción de Proyectos a ser financiados con fondos de préstamo y/o Asistencia Técnica, ejecutados en algunos casos con participación del Sector Privado, sobresalen: Mujeres Garífunas Productoras de Casabe, Banco Comunal para la Mujer y Manejo Integrado de Recursos Hídricos.

- Se realizó el seguimiento in situ a 60 proyectos del Programa de Inversión Pública año 2000.

- Se elaboró el documento de evaluación trimestral del Programa de Inversión Pública del Gobierno Central año 2000.

- Se elaboró el Programa de Inversión Pública Consolidado del Gobierno Central año 2000.

- Se elaboró el Programa de Inversión Pública para quince (15) instituciones del Sector Descentralizado.

- Se elaboró el Programa de Inversión para el Mediano Plazo (2000-2002), que comprende un documento consolidado y quince (15) documentos para instituciones del Sector Público.

- Se elaboraron los lineamientos de inversión pública para el año 2001.

- Se elaboró el Programa de Inversión Pública Consolidado a nivel departamental.

- Se brindó capacitación en Banco de Proyectos al personal de la Dirección; asimismo, se capacitó a 100 técnicos de instituciones del Sector Centralizado y Descentralizado.

- A través de la Dirección General de Inversión Pública y del SISPU, la Secretaría de Finanzas, contrató los servicios de la empresa SINERGI, para la implementación de un nuevo Banco de Proyectos, y se diseñó un programa de capacitación en materia de proyectos.

- Se acordó la conectividad con otros sistemas de información existentes como: SINEG, SIGADE y SIAFI, para la obtención de información oportuna sobre el ciclo de proyectos y el seguimiento de los mismos.

8.- UNIDAD DE PLANEAMIENTO Y EVALUACION DE GESTION (UPEG)

Es la Unidad responsable del diseño y análisis de políticas, programas y proyectos de la Secretaría de acuerdo con las políticas macroeconómicas, de ingresos, gasto e inversión pública y las directrices oficialmente establecidas por el Presidente de la República.

ACTIVIDADES:

- Conjuntamente con la Secretaría de Industria y Comercio, se formó parte de la Delegación de Honduras responsable de negociar el Tratado de Libre Comercio con México, se continuó participando en las mesas de origen de las mercancías, acceso a mercados, inversión, legal y de compras gubernamentales.

- Se continuó participando conjuntamente con la Secretaría de Industria y Comercio en las negociaciones de desarrollo del proceso de Integración Centroamericana.

- Se continuó participando conjuntamente con la Secretaría de Industria y Comercio, en las negociaciones del Tratado Comercial con Chile, la República Dominicana y Panamá.

- En el marco de la Integración Económica Centroamericana, se determinó el status de la Ley del Valor de las Mercancías y el CAUCA II, instrumentos no vigentes aún en Honduras, en espera de la modificación de la Legislación Nacional en materia aduanera, especialmente del marco institucional con la creación de la Dirección Ejecutiva de Ingresos (DEI).

- Se continuó con la actualización del Arancel de “Gravámenes a la Importación y



Exportación, incorporando todos los impuestos, gravámenes y sobretasas a la importación y exportación de mercancías.

- Se formó parte del Grupo Técnico responsable de las negociaciones con el Fondo Monetario Internacional en todo lo referente al área fiscal, lo que implica una evaluación sistemática de la gestión del Sector Público No Financiero, mediante la elaboración de la Cuenta Financiera del Gobierno Central, Empresas Públicas, Instituciones Descentralizadas y de las Municipalidades; con la respectiva consolidación de éstas en la Cuenta del Sector Público No Financiero (SPNF).
- Se Consolidó el Plan Operativo Anual de la Secretaría de Finanzas, el cual consta de objetivos y políticas a seguir durante el 2001.
- Se elaboraron Proyectos de Ley de Reformas Tributarias y Reglamentos de las mismas, así como instrucciones aduaneras.
- Se evacuaron consultas en materia fiscal del Congreso Nacional, Sector Privado, Gobiernos Amigos y de Organismos Internacionales.
- Se emitieron opiniones de orden fiscal o tributaria a petición de las autoridades superiores y de las diferentes dependencias de la Secretaría.
- Se revisó la documentación del Sistema Integrado de Administración Financiera (SIAFI), sugiriendo algunos cambios.
- Se brindó apoyo a la Dirección General de Presupuesto en la revisión de Exposición de motivos del Proyecto de Decreto del Presupuesto General de Ingresos y Egresos de la República, y Disposiciones Generales para el año 2001.
- Conjuntamente con las Secretarías de Agricultura y Ganadería, Secretaría Técnica de Cooperación, Salud, Educación y las Agencias de Cooperación Internacionales,

Bilaterales y Multilaterales; se coordinó la ejecución de proyectos Orientados a la Seguridad Alimentaria y Sostenibilidad Social.

- Se evaluaron y brindó seguimiento a los proyectos en ejecución para medir su impacto social en la población meta; entre otros proyectos ejecutados por CARE-Honduras, Agencia Española de Cooperación Internacional (AECI).
- Se participó en seminarios sobre Gestión de Cooperación Internacional para apoyar programas y proyectos coordinados por la Secretaría Técnica de Cooperación (SETCO).
- Se clasificaron y revisaron los informes de actividades de la Secretaría de Finanzas y sus dependencias; y se preparó la Memoria Anual para remisión al Congreso Nacional en cumplimiento al artículo 254 de la Constitución de la República.
- Se participó activamente en la Comisión responsable de la evaluación, control y seguimiento del Sistema de Flujo de Caja; mecanismo para lograr una asignación eficiente de los recursos financieros asignados al Poder Ejecutivo.
- Se representó a la Secretaría en las Comisiones Técnicas nombradas por la Junta Directiva del Instituto Hondureño del Café (IHCAFE) y del Fondo Cafetero.
- Se brindó asistencia a las Autoridades Superiores en los aspectos relacionados con la ejecución de la Política Cafetera.
- Se representó a la Secretaría de Finanzas en la Comisión Nacional Arancelaria, presidida por la Secretaría de Industria y Comercio.
- Se ejerció la Comisaría Del Fondo Ganadero de Honduras, S.A. de C.V., supervisando el cumplimiento de los lineamientos operativos del “Proyecto de



Mejoramiento Ganadero para Pequeños Productores”; en cumplimiento del Decreto No. 185-83 del 27 de octubre de 1983

funcionarios públicos amparados bajo el Régimen de Servicio Civil y los excluidos del mismo.

- Se prepararon 34 Dictámenes sobre convenios de donaciones y préstamos que gobiernos amigos (Japón, Italia, Alemania, Estados Unidos, España, Egipto, Suecia, etc.) y Organismos Multilaterales de Crédito sobre donaciones que otorgaron a Honduras, los que fueron dirigidos a los sectores sociales, infraestructura y seguridad alimentaria.
- Se participó en la Comisión Nacional Arancelaria en la adopción de las medidas relativas a la administración del Arancel de Importación Centroamericano (SAC); también se elaboraron 85 dictámenes sobre la importación de tejidos al amparo de la Cláusula de Excepción que da un tratamiento preferencial a la Industria de la Confección; se elaboraron dictámenes relativos a modificaciones arancelarias tanto en nomenclatura como en tarifas.
- Se coordinó y participó en la elaboración de los Anteproyectos de Leyes y Reglamentos; Circulares e Instrucciones Aduaneras, relacionados con la Política Fiscal, sustentando las modificaciones o reformas con los respectivos cálculos y análisis que implicó la adopción de tales medidas.
- Se atendió misiones técnicas internacionales del BID, AID, FMI, CEPAL, Banco Mundial y otros.- También se resolvió las consultas técnicas formuladas por las instituciones públicas o privadas en materia de Finanzas Públicas.
- Se participó en cursos de capacitación a nivel nacional e internacional y se gestionaron diferentes solicitudes de becas de otras dependencias de la Secretaría.
- Se participó en la implementación de la Política Salarial para los empleados y

9.- FONDO HONDUREÑO DE PREINVERSION (FOHPREI)

Es la dependencia adscrita a la Secretaría de Finanzas como órgano desconcentrado por mandato del Decreto No. 218-97, responsable de financiar a personas naturales o jurídicas, públicas o privadas que lo soliciten en la elaboración de los estudios de preinversión, prefactibilidad, factibilidad y diseño final para programas o proyectos que de conformidad con los Planes Nacionales de Desarrollo sean considerados prioritarios para el desarrollo socioeconómico del país, propiciando la contratación de firmas consultoras debidamente calificadas, fortaleciendo la consultoría nacional e intensificando la transferencia tecnológica hacia el país.

ACTIVIDADES:

- Se manejó la Cartera de Préstamos, que está compuesta por 10 préstamos, con un monto de L. 19.9 millones, presentando la mayoría de ellos una buena recuperación, principalmente los del Sector Público.

Al 30 de noviembre del 2000, los fondos recuperados se desglosan así:

Fondos Recuperados	Año 2000, Millones Lps.	TOTAL ACUMULADO Millones Lps.
595/SF-H0	0.0	5.5
776/SF-HO	1.7	20.3
Reinversiones	0.4	7.3

- Con el propósito de recuperar la cartera en mora, se realizó una serie de actividades judiciales y extrajudiciales, en cada uno de los préstamos en mora, previa autorización del Comité Ejecutivo de FOHPREI.



- Del total comprometido en los Estudios de Factibilidad y Diseños Finales para Agua Potable y Saneamiento en 22 ciudades, se desembolsó US\$ 0.6 millones, que corresponden como primer pago a la Empresa Consultora, además se desembolso durante el 2000, la cantidad de L. 0.6 millones para cubrir gastos de la Unidad Ejecutora del SANAA.
- Se brindó asesoramiento continuo al SANAA, para la ejecución de los estudios, tomando en cuenta lo que establece el préstamo BID/906 SF-HO.
- Se realizaron doce operaciones de inversiones y reinversiones en Bonos del Estado, alcanzando un monto del L. 53.8 millones.
- Se han enviado informes semestrales al BID sobre la ejecución del Programa Multisectorial de Preinversión, en cumplimiento de la cláusula 7.03 del Contrato de Préstamo 906/SF-HO.

10.- COMISION CONSULTIVA DE PRIVATIZACION (CCP)

Es la responsable de brindar asesoría en materia de privatización al Gobierno de la República a través de la Secretaría de Finanzas.

ACTIVIDADES:

- Previa autorización de la Secretaría de Obras Públicas, Transporte y Vivienda (SOPTRAVI) se publicaron las invitaciones a participar en la Licitación Pública Internacional y la venta de los pliegos para el concesionamiento de los aeropuertos Internacionales.
- El 9 de marzo del 2000, se adjudicó la Licitación Pública Internacional para la concesión de los cuatro aeropuertos internacionales de Honduras al Consorcio INTERAIRPORTS, quien ofertó el 36.6789% de sus ingresos brutos, en calidad de CANON.
- En mayo del 2000, se participó en las negociaciones del Convenio de Crédito IDA-3414-

HO (Gestión Económica y Financiera) suscrito con la Asociación Internacional de Fomento, que incluye un componente de consolidación de reformas reglamentarias y ampliación de los esfuerzos de privatización.

- Se elaboraron los términos de referencia para la contratación de una consultoría a fin de elaborar un diagnóstico del Sector Postal Hondureño.
- Se elaboraron avisos de invitación a empresas que tienen interés en asesorar y brindar asistencia al Gobierno de Honduras en el diseño, desarrollo y ejecución de la estrategia necesaria para asegurar la participación privada en el Sector Postal.
- En coordinación con la Empresa Nacional Portuaria (ENP), se participó en la elaboración del Pliego de Condición Regulador de la Licitación Pública Internacional para la concesión de una Terminal de Carga a Granel en Puerto Cortés.

- Se participó como Secretaría Técnica en la Comisión AD-HOC, del proceso de capitalización de la Empresa Hondureña de Telecomunicaciones (HONDUTEL).

11.- SECRETARIA GENERAL

Es el órgano encargado de la comunicación entre la Secretaría, demás entidades del Gobierno y los particulares, teniendo a su vez funciones de fedatario.

ACTIVIDADES:

- A través de la Unidad de Servicios Legales, se resolvieron expedientes mediante la elaboración de los documentos siguientes:

DOCUMENTOS	CANTIDAD
Resoluciones	205
Acuerdos	55
Rev. Contratos	45
Autos	327
TOTAL	632



12.- SECCION DE FRANQUICIAS ADUANERAS

Su función principal es analizar y otorgar franquicias amparadas en Leyes o Decretos.

Durante el año 2000 se tramitaron las dispensas siguientes:

DISPENSAS OTORGADAS	
DESCRIPCION	CANTIDAD
Oficiales	2,937
Especiales	1,633
Notas de Crédito	28
Autorizaciones de Venta	462
Autorización Venta Maquinaria y Equipo	4
Permisos Esp. de Imp. Temporal	691
Permisos Oficiales de Imp. Temporal y Reexportaciones	154
Efectos Personales a Hondureños	59
Exoneraciones a jubilados, pensionados o rentistas	262
TOTAL	6230

13.- UNIDAD DE MODERNIZACION

Es la responsable de coordinar las acciones orientadas a diseñar, ejecutar y evaluar medidas de reforma institucional, dando seguimiento a su ejecución, de acuerdo con los programas de la Secretaría de Finanzas.

ACTIVIDADES:

- Se continuó con el proceso de desconcentración/descentralización de la ejecución presupuestaria, implementándose en el año 2000 en las Secretarías de Salud, Educación, e Industria y Comercio; y se elaboraron planes de acción conjunta con las instituciones involucradas, los que incluyeron entre otras actividades: elaboración de procedimientos en concordancia con el nuevo proceso, capacitación en los aspectos conceptuales y técnicos al personal ejecutivo y entrenamiento en servicio al personal operativo de cada institución.

- Se participó en la elaboración del Anteproyecto de la Administración Financiera, para lo cual el Gobierno contrató los servicios de consultores especializados.

- Se participó en la revisión de la propuesta de Reorganización de los Organos Rectores del Sistema Integrado de Administración Financiera (SIAFI).

- Se elaboraron los Términos de Referencia, para la contratación de la Fase III del SIAFI, los que fueron presentados a la Firma Consultora del Gobierno, lo que derivó en la presentación de propuestas técnicas y económicas, que incluyeron entre otros: Conciliación Bancaria Automática, la Programación Financiera, el Sistema de Administración de Bienes Nacionales, Reorganización de los Organos Rectores del SIAFI, y Fortalecimiento de los Módulos en Operación.

- Se realizaron con la participación de Consultores y Contrapartes, exposiciones sobre el contenido y alcances del Sistema Integrado de Administración Financiera (SIAFI), a la Contraloría General de la República y Corte Suprema de Justicia

- Se coordinó con las distintas direcciones de la Secretaría las respuesta al Cuestionario que sobre Transparencia Fiscal elaboró el Fondo Monetario Internacional (FMI), previa la adopción del Código de Buenas Prácticas de Transparencia Fiscal.

- Se participó en la elaboración del Anteproyecto de la nueva Ley de Contratación del Estado.

- Se concluyó con la coordinación del diseño, desarrollo y divulgación del contenido de la página en Internet, la que fue lanzada públicamente en agosto del 2000.

- Se participó en acciones y eventos orientados a la capacitación y formación de los recursos humanos, particularmente de aquellos que están vinculados con los proyectos de reforma en los que participa la Secretaría de Finanzas.



14.-GERENCIA ADMINISTRATIVA

Es la responsable de administrar y controlar los recursos financieros, humanos, materiales y servicios generales de la Secretaría incluyendo las funciones de compra y custodia de los bienes a su cargo, de tal forma que se brinde apoyo eficiente a las unidades operativas y normativas que integran la estructura organizacional.

ACTIVIDADES:

- Con el Sistema Integrado de Administración Financiera (SIAFI), durante el año 2000, se realizaron los trámites correspondientes a: la Secretaría de Finanzas, Deuda Pública y Servicios Centralizados.

Documento	Cantidad
Comp. Y Ordenados a Pagar (pago Directo)	2,427
Compromisos (Ordenes de Compra)	1,157
Ordenados a Pagar (Con Reserva)	1,227
Regularizaciones	428
Mov. Extrapresupuestarios	24
Preventivos (Pag. Especiales)	8
TOTAL	5,271

- A través de la Secretaría de Finanzas se pagó L. 341.8 millones, de los cuales L. 338.5 fueron financiados con fondos nacionales y L. 3.3 millones por Donaciones Externas.

- Por Deuda Pública se pagó L. 2,997.4 millones, de los que L. 2,237.0 millones fueron financiados con fondos nacionales, L. 150.1 con fondos externos y L. 610.3 millones por Donaciones Externas.

- Por Servicios Centralizados se pagó un total de L. 5,150.9 millones, de los cuales se financiaron con fondos nacionales L. 3,562.7 millones, por Crédito Externo L. 1,511.7 millones y por Donaciones Externas L. 76.6 millones.

- Se transfirió a 292 municipalidades L. 300.0

millones, y se hicieron transferencias trimestrales a 7 municipalidades puerto por L. 60.6 millones.

- En relación a Proyectos de Inversión se tramitaron pagos por un monto de L. 28.8 millones, que beneficiaron a 16 departamentos del país.

- Se emitieron 26 oficios por un monto de L. 5.5 millones, afectando la Cuenta Especial No. 11101-01-000066-1 "Programa de Mejoramiento de los Ingresos Públicos".

- Para efectuar trámites administrativos se emitieron los siguientes documentos:

Documentos	Cantidad
Oficios	1,044
Contratos, Acuerdos, Transcripciones	49
Solicitudes de Dictamen, Contratos de Servicios Profesionales, Acuerdos y Transcripciones	11
Solicitudes Dictamen DAI (arrendamiento de edificios)	4
Modificaciones de Contratos	3
Acuerdos y Transcripciones	4
TOTAL	1,115

- Se formularon un total de 583 reparos a las dependencias de la Secretaría y se tramitaron 47 descargos de Mobiliario y Equipo así:

Dependencia	Cantidad Reparos	Cantidad Descargos
Direc. Gral. Presupuesto	74	5
Ofic.. Reguladora de Compras	1	
Contaduría Gral de la Rep.	55	4
Tesorería Gral. De la Rep.	268	1
Direc. Gral Crédito Público	100	8
Direc. Gral. Inst. Descentralizadas	85	5
FOHPREI		4
Oficina del Secretario		20
TOTAL	583	47



- Se manejaron 5 Cuentas de Pagadores Especiales, emitiendo 33 cheques por un monto de Lps. 0.9 millones.
- Se participó en el traspaso de los Bienes de BANCORP, colaborando en la verificación del Inventario Físico de los Bienes a traspasar a la Secretaría de Finanzas, según el siguiente detalle:

BIENES	CANTIDAD
Obras Pictóricas (pinturas)	81
Armas	72
Vehículos	16
Equipo de Computación	247
Mobiliario y Equipo de Oficina	845
Equipo de Redes y Comunicaciones	178
TOTAL	1,439

- En concepto de prestaciones se tramitó el pago a 48 empleados de la Secretaría de Finanzas, por un monto de Lps. 3.9 millones.
- Se afectó la asignación presupuestaria aprobada en la institución 23 Servicios Centralizados, para tramitar el pago de prestaciones a empleados de otras Secretarías de Estado y del Tribunal Nacional de Elecciones según detalle:

Secretaría	Empleados No.	Valor pagado (millones Lps.)
SOPTRAVI	110	4.7
CULTURA	17	0.7
SETCO	10	0.4
TRIBUNAL NAC. ELECCIONES	60	2.8
TOTAL	197	8.6

**Documento Elaborado por la Unidad de Planeamiento y Evaluación de Gestión
(U.P.E.G.) de la Secretaría de Finanzas**