



Dirección General de Instituciones Descentralizadas (DGID)

Informe de Recursos Humanos del Sector Público Descentralizado (SPD)

IV Trimestre 2018



ÍNDICE

	Pág.
Glosario.....	2
Introducción	3
Recurso Humano del Sector Público Descentralizado (SPD) al 31 de Diciembre del 2018.....	4
De los Puestos de Trabajo	4
Salarios Pagados	8
RELACIÓN DE LOS SERVICIOS PERSONALES CON EL INGRESO CORRIENTE, GASTO CORRIENTE Y LA INVERSIÓN.....	12
CUADROS Y GRÁFICAS DE RECURSOS HUMANOS POR SECTOR E INSTITUCIÓN DEL SECTOR PÚBLICO DESCENTRALIZADO (SPD).....	12
Instituto Hondureño de Seguridad Social (IHSS)	17
Universidad Nacional Autónoma de Honduras (UNAH)	20
Empresa Nacional de Energía Eléctrica (ENEE)	23
Empresa Hondureña de Telecomunicaciones (HONDUTEL)	26
Servicio Autónomo Nacional de Acueductos y Alcantarillado (SANAA)	29
Empresa Nacional Portuaria (ENP)	32
Instituto Nacional Agrario (INA)	35
Instituto Nacional de Formación Profesional (INFOP)	38
Banco Central de Honduras (BCH)	41
Universidad Pedagógica Nacional Francisco Morazán (UPNFM)	44
Banco Nacional de Desarrollo Agrícola (BANADESA)	47
Empresa de Correos de Honduras (HONDUCOR)	50
Instituto Nacional de Jubilaciones y Pensiones de los Empleados y Funcionarios del Poder Ejecutivo (INJUPEMP)	53
Comisión Nacional de Banca y Seguros (CNBS)	56
Instituto Nacional de Previsión del Magisterio (INPREMA).....	59
Instituto de Previsión Militar (IPM)	62
Patronato Nacional de la Infancia (PANI)	65

Dirección General de Instituciones Descentralizadas (DGID)

Informe de Recursos Humanos del Sector Público Descentralizado a Diciembre 2018

Comisión Nacional Pro Instalaciones Deportivas y Mejoramiento del Deporte (CONAPID)	68
Instituto Hondureño de Antropología e Historia (IHAH)	71
Instituto Nacional de Estadística (INE)	74
Banco Hondureño para la Producción y la Vivienda (BANHPROVI)	77
Instituto Hondureño de Turismo (IHT)	80
Suplidora Nacional de Productos Básicos (BANASUPRO)	83
Instituto Hondureño de Mercadeo Agrícola (IHMA)	86
Instituto Nacional de la Mujer (INAM)	89
Consejo Nacional Superior de Cooperativas (CONSUCOOP)	92
Instituto Hondureño para la Prevención y Tratamiento del Alcoholismo, Drogadicción y Fármaco Dependencia (IHADFA)	95
Instituto de Previsión Social de los Empleados de la UNAH (INPREUNAH)	98
Instituto de Crédito Educativo (EDUCREDITO)	101
Ferrocarril Nacional de Honduras (FCNH)	104
Comisión para la Defensa y la Promoción de la Competencia (CDPC)	107
Confederación Deportiva Autónoma de Honduras (CONDEPAH)	110
Universidad Nacional de Agricultura (UNA)	113
Comité Nacional de Prevención contra la Tortura, Tratos Crueles, Inhumanos o Degradantes (CONAPREV)	116
Universidad Nacional de Ciencias Forestales (UNACIFOR)	119
Instituto Hondureño de Ciencia y Tecnología (IHCIETI)	122

GLOSARIO

Puesto de Trabajo: se define el área o puesto ocupado por una persona en una organización, empresa o entidad, se toma en cuenta el personal contratado por las diferentes modalidades y las bajas durante el año fiscal.

Remuneraciones: Son retribuciones en dinero que percibe cada funcionario por el cargo que desempeña en las diferentes modalidades.

Salario: retribución en dinero que recibe un trabajador de forma periódica por un tiempo de trabajo determinado o por la realización de una tarea específica.

Sueldo promedio mensual: es el salario "promedio" de todas las personas empleadas en esa posición (permanente, contrato. Este número se calcula mediante la suma de todos los salarios de las personas que trabajan en la posición y luego dividir esa suma por el número de personas que trabajan en la posición. El número es el salario percibido "medio".

Modalidades de contratación: son las distintas formas que puede asumir el contrato de trabajo para satisfacer necesidades específicas del empleador (Permanente, contrato no permanente, contrato de servicios profesionales y contrato especial).

Acuerdo (Permanente): Retribución mensual que paga el Estado a Servidores Públicos nombrados mediante Modalidad Permanente, Interino, Excluido del Régimen de Servicio Civil, acreditado en Representaciones Diplomáticas y Misiones en el Exterior y en el marco de un Estatuto, por los servicios prestados.

Contrato personal no permanente: Asignaciones por remuneraciones al personal que se encuentra bajo la modalidad de contrato por tiempo definido cuya vigencia no excederá el ejercicio fiscal.

Contrato de Servicios Profesionales: Son personas naturales contratadas para estudios e investigaciones y proyectos de inversión. El cual recibe retribución por servicios prestado por tiempo limitado.

Contrato Especial: Contrataciones para cubrir ausencia de personal por goce de derechos adquiridos conforme a la normativa vigente (licencias por enfermedad, maternidad, vacaciones anuales, becas etc.); servicios personales vinculados con la ejecución de programas financiados con préstamos y donaciones de Organismos o Gobiernos Extranjeros.

Jornal: modalidad de contratación que una persona realiza en un día, y su retribución se otorga por cada día trabajado.

Fuente de información: datos proporcionados de las relaciones de personal de las 36 instituciones que componen el Sector Público Descentralizado (SPD).

INTRODUCCIÓN

El Informe de Recursos Humanos del Sector Público Descentralizado (SPD) se realiza en cumplimiento de las atribuciones de la Dirección General de Instituciones Descentralizadas (DGID), establecidas en el artículo No.47 de la Ley Orgánica de Presupuesto (Decreto Legislativo No.83-2004).

El propósito fundamental es la búsqueda de profundizar la transparencia de la función pública y difundir estadística relevante y oportuna en relación al Recurso Humano del Sector Público Descentralizado del Ejercicio Fiscal año 2018, conformado por 36 instituciones.

En el mismo se detalla el total de puestos de trabajo del personal descentralizado de la Administración Pública. Se excluye de este informe el Recurso Humano de la Municipalidades. No incluye asignaciones variables como Asignación de Antigüedad, Horas Extraordinarias, entre otras. No incluye asignaciones relacionadas con aspectos geográficos de la función y Tampoco incluye Viáticos.

En cada trimestre, el informe incluye la última información validada del personal/puestos de trabajo y con la máxima cobertura disponible para cada una de las instituciones incluidas en este reporte.

Es importante resaltar que la información con que se elaboró este informe, ha sido facilitada por las 36 instituciones que conforman el Sector Público Descentralizado.

RECURSO HUMANO DEL SECTOR PÚBLICO DESCENTRALIZADO (SPD) AL 31 DE DICIEMBRE DEL 2018

De los puestos de Trabajo

Al 31 de diciembre del 2018 el Sector Público Descentralizado reportó 31,149 puestos de trabajo, 27,502 bajo la modalidad de Acuerdo que representa (88.3%), por contrato no permanente 2,363 (7.6%), contratos especiales 728 (2.3%), servicios profesionales 395 (1.3%) y 161 (0.5%) jornal.

De acuerdo a las Instituciones consideradas en el presente Informe, la que mayor genera puestos de trabajo del Sector Público Descentralizado es la Universidad Nacional Autónoma de Honduras (UNAH) con 8,961.

Seguidamente de la UNAH, las Instituciones con mayor número de puestos de trabajo generados superior a mil, son: IHSS (5,724), HONDUTEL (2,446), ENEE (2,144), SANAA (1,875), BCH (1,093), e INFOP (1,077).

Las Instituciones con menor número de puestos de trabajo del Sector Público Descentralizado son CONAPREV (18) y CONDEPAH (14).

En el año 2017 cerró con la generación de 31,037 puestos de trabajo de diferentes modalidades de contratación y en comparación al 2018 se observa un aumento de (112) puestos de trabajo generados, que representa el 0.4%. Esta variación se da por las altas y bajas de los puestos de trabajo otorgados, el cual se detalla a continuación:
Aumento en: 116 contrataciones bajo la modalidad de Acuerdos u/o Permanentes

80 son de Contrato por Servicios Profesionales

65 son por contratación bajo la modalidad de Jornal

Disminución en:

95 empleados por contrato y

54 empleados en contratos especiales

La baja de personal estuvo influido positivamente por razones estacionales, toda vez que los nuevos cargos correspondieron principalmente a funciones de fortalecimiento en algunas instituciones de manera transitoria.

Las principales Instituciones que en el periodo comparado reportan mayor incremento en el número total de puestos de trabajo son: UNAH (375) e INE (159). La institución que reporta mayor disminución en el número total de empleados es la UPNFM (274).

Dirección General de Instituciones Descentralizadas (DGID)

Informe de Recursos Humanos del Sector Público Descentralizado a Diciembre 2018

A continuación se presenta el detalle de los puestos de trabajo de las diferentes modalidades de contratación para el Sector Público Descentralizado para los años 2017 y 2018:

**Número de Empleados del Sector Público Descentralizado
Diciembre 2018**

No.	Institución	Permanente	Contrato	Jornal	Contratos Especiales	Servicios Profesionales	Total	%
1	IHSS	4,425	810	0	489	0	5,724	18.4%
2	UNAH	8,717	110	0	50	84	8,961	28.8%
3	ENEE	1,770	338	0	0	36	2,144	6.9%
4	HONDUTEL	2,385	55	5	0	1	2,446	7.9%
5	SANAA	1,621	253	0	0	1	1,875	6.0%
6	ENP	776	0	0	0	14	790	2.5%
7	INA	759	0	0	0	0	759	2.4%
8	INFOP	818	177	82	0	0	1,077	3.5%
9	BCH	1,032	61	0	0	0	1,093	3.5%
10	UPNFM	688	0	9	0	118	815	2.6%
11	BANADESA	311	190	0	0	0	501	1.6%
12	HONDUCOR	435	0	0	0	0	435	1.4%
13	INJUPEMP	342	56	0	0	55	453	1.5%
14	CNBS	459	5	0	0	0	464	1.5%
15	INPREMA	282	0	0	0	0	282	0.9%
16	IPM	255	38	0	0	0	293	0.9%
17	PANI	171	12	0	0	0	183	0.6%
18	CONAPID	134	0	0	0	1	135	0.4%
19	IHAH	113	15	44	0	0	172	0.6%
20	INE	78	28	0	133	29	268	0.9%
21	BANPROVI	190	7	0	0	0	197	0.6%
22	IHT	91	5	0	50	0	146	0.5%
23	BANASUPRO	377	0	6	0	26	409	1.3%
24	IHMA	71	5	0	3	0	79	0.3%
25	INAM	75	2	0	0	0	77	0.2%
26	CONSUCOOP	84	0	0	0	0	84	0.3%
27	IHADFA	43	4	0	0	0	47	0.2%
28	INPREUNAH	46	8	0	0	0	54	0.2%
29	EDUCREDITO	21	1	0	0	0	22	0.1%
30	FNH	17	10	0	0	2	29	0.1%
31	CDPC	45	0	0	0	0	45	0.1%
32	CONDEPAH	6	6	0	0	2	14	0.0%
33	UNA	644	121	0	2	6	773	2.5%
34	CONAPREV	17	0	0	1	0	18	0.1%
35	UNACIFOR	180	38	15	0	0	233	0.7%
36	IHCIETI	24	8	0	0	20	52	0.2%
Totales		27,502	2,363	161	728	395	31,149	100.0%
		88.3%	7.6%	0.5%	2.3%	1.3%	100.0%	

Fuente: Reporte brindado por las Instituciones del SPD

Dirección General de Instituciones Descentralizadas (DGID)
Informe de Recursos Humanos del Sector Público Descentralizado a Diciembre 2018

**Número de Empleados del Sector Público Descentralizado
Diciembre 2017**

No.	Institución	Permanente	Contrato	Jornal	Contratos Especiales	Servicios Profesionales	Total	%
1	IHSS	4,309	960	0	424	0	5,693	18.3%
2	UNAH	8,496	40	0	30	20	8,586	27.7%
3	ENEE	1,716	398	0	0	43	2,157	6.9%
4	HONDUTEL	2,498	38	3	0	2	2,541	8.2%
5	SANAA	1,661	262	0	6	6	1,935	6.2%
6	ENP	792	1	0	0	5	798	2.6%
7	INA	779	10	0	0	0	789	2.5%
8	INFOP	856	93	78	0	0	1,027	3.3%
9	BCH	991	42	0	0	0	1,033	3.3%
10	UPNFM	702	0	15	263	109	1,089	3.5%
11	BANADESA	399	198	0	0	0	597	1.9%
12	HONDUCOR	441	0	0	0	0	441	1.4%
13	INJUPEMP	347	50	0	0	71	468	1.5%
14	CNBS	446	7	0	0	0	453	1.5%
15	INPREMA	286	4	0	0	0	290	0.9%
16	IPM	260	20	0	0	0	280	0.9%
17	PANI	176	14	0	0	0	190	0.6%
18	CONAPID	137	0	0	0	1	138	0.4%
19	IHAH	116	17	0	0	0	133	0.4%
20	INE	78	31	0	0	0	109	0.4%
21	BANPROVI	159	5	0	0	0	164	0.5%
22	IHT	93	5	0	50	0	148	0.5%
23	BANASUPRO	366	0	0	0	17	383	1.2%
24	IHMA	73	6	0	0	0	79	0.3%
25	INAM	65	5	0	0	0	70	0.2%
26	CONSUCOOP	86	0	0	0	0	86	0.3%
27	IHADFA	39	1	0	0	0	40	0.1%
28	INPREUNAH	45	4	0	0	0	49	0.2%
29	EDUCREDITO	24	3	0	0	0	27	0.1%
30	FNH	19	7	0	0	13	39	0.1%
31	CDPC	48	0	0	0	0	48	0.2%
32	CONDEPAH	6	6	0	0	2	14	0.0%
33	UNA	644	170	0	9	6	829	2.7%
34	CONAPREV	16	0	0	0	4	20	0.1%
35	UNACIFOR	184	48	0	0	0	232	0.7%
36	IHCIETI	33	13	0	0	16	62	0.2%
Totales		27,386	2,458	96	782	315	31,037	100.0%
		88.2%	7.9%	0.3%	2.5%	1.0%	100.0%	

Fuente: Reporte brindado por las Instituciones del SPD

Dirección General de Instituciones Descentralizadas (DGID)

Informe de Recursos Humanos del Sector Público Descentralizado a Diciembre 2018

**Número de Empleados del Sector Público Descentralizado
Diciembre 2017 - Diciembre 2018**

No.	Institución	Diciembre 2017		Diciembre 2018		Variación	
						Absoluta	%
1	IHSS	5,693	18.3%	5,724	18.4%	31	0.5%
2	UNAH	8,586	27.7%	8,961	28.8%	375	4.4%
3	ENEE	2,157	6.9%	2,144	6.9%	-13	-0.6%
4	HONDUTEL	2,541	8.2%	2,446	7.9%	-95	-3.7%
5	SANAA	1,935	6.2%	1,875	6.0%	-60	-3.1%
6	ENP	798	2.6%	790	2.5%	-8	-1.0%
7	INA	789	2.5%	759	2.4%	-30	-3.8%
8	INFOP	1,027	3.3%	1,077	3.5%	50	4.9%
9	BCH	1,033	3.3%	1,093	3.5%	60	5.8%
10	UPNFM	1,089	3.5%	815	2.6%	-274	-25.2%
11	BANADESA	597	1.9%	501	1.6%	-96	-16.1%
12	HONDUCOR	441	1.4%	435	1.4%	-6	-1.4%
13	INJUPEMP	468	1.5%	453	1.5%	-15	-3.2%
14	CNBS	453	1.5%	464	1.5%	11	2.4%
15	INPREMA	290	0.9%	282	0.9%	-8	-2.8%
16	IPM	280	0.9%	293	0.9%	13	4.6%
17	PANI	190	0.6%	183	0.6%	-7	-3.7%
18	CONAPID	138	0.4%	135	0.4%	-3	-2.2%
19	IHAH	133	0.4%	172	0.6%	39	29.3%
20	INE	109	0.4%	268	0.9%	159	145.9%
21	BANPROVI	164	0.5%	197	0.6%	33	20.1%
22	IHT	148	0.5%	146	0.5%	-2	-1.4%
23	BANASUPRO	383	1.2%	409	1.3%	26	6.8%
24	IHMA	79	0.3%	79	0.3%	0	0.0%
25	INAM	70	0.2%	77	0.2%	7	10.0%
26	CONSUCOOP	86	0.3%	84	0.3%	-2	-2.3%
27	IHADFA	40	0.1%	47	0.2%	7	17.5%
28	INPREUNAH	49	0.2%	54	0.2%	5	10.2%
29	EDUCREDITO	27	0.1%	22	0.1%	-5	-18.5%
30	FNH	39	0.1%	29	0.1%	-10	-25.6%
31	CDPC	48	0.2%	45	0.1%	-3	-6.3%
32	CONDEPAH	14	0.0%	14	0.0%	0	0.0%
33	UNA	829	2.7%	773	2.5%	-56	-6.8%
34	CONAPREV	20	0.1%	18	0.1%	-2	-10.0%
35	UNACIFOR	232	0.7%	233	0.7%	1	0.4%
36	IHCIETI	62	0.2%	52	0.2%	-10	-16.1%
Totales		31,037	100.0%	31,149	100.0%	112	0.4%

Fuente: Reporte brindado por las Instituciones del SPD

En relación a la distribución por género, el total de puestos de trabajo reportados a diciembre de 2018 del SPD¹, 53% corresponden al género masculino y el 47% al género femenino para la modalidad de acuerdos/ permanentes. Para la modalidad de contrato el 51% corresponden al género masculino y el 48% al género femenino.

Salarios Pagados

Al cierre del cuarto trimestre del 2018 se pagaron en concepto de salarios L. 9,036.5 millones donde se refleja un aumento en comparación a diciembre del año 2017 de L. 638.7 millones (7.6%). La mayor parte del incremento corresponde al monto de salarios pagados del personal permanente, lo que representa una diferencia de L. 605.3 millones.

Las Instituciones que obtuvieron mayor crecimiento en el monto de su masa salarial corresponde a UNAH (L. 410.3 millones), el IHSS (L. 102.2 millones), la ENEE (L. 72.6 millones), y la UNA (L. 62.8 millones). En lo que respecta a INJUPEMP logró mayor disminución con (L. 44.9 millones). La UNAH es la Institución pública del SPD, que al cuarto trimestre del Ejercicio Fiscal 2018 pagó el mayor monto en concepto de salarios (L. 2,483.3 millones), seguida del IHSS (L. 1,801.1 millones), ENEE (L. 803.3 millones) y HONDUTEL (L. 593.1 millones).

Del monto total de salarios pagados al cuarto trimestre del Ejercicio Fiscal 2018, alcanzó 92.6% (L. 8,368.8 millones) al personal permanente, 5.4% (L. 488.1 millones) contrato no permanente, 1.2% (L. 112.6 millones) contratos especiales, el 0.6% (L. 54.0 millones) a la contratación de personas naturales para la realización de servicios profesionales y 0.1% (L. 13.0 millones) jornales.

En relación a la distribución por género, el total de los salarios pagados al personal permanente durante el Ejercicio Fiscal 2018 (L. 8,368.8 millones) el 53% del género masculino (L. 4,427.6 millones) y 48% del género femenino (L. 3,941.2 millones). De los salarios pagados al personal por contrato (L. 488.1 millones), el 53% (L. 260.3 millones) se pagó del género masculino y el restante 47% (L. 227.8 millones) al género femenino.

A diciembre de 2018 el salario promedio mensual de un empleado permanente del Sector Público Descentralizado correspondió a L. 25,358.0 y el de un empleado por contrato de L. 17,212.6.

En relación al sueldo promedio mensual por género L. 25,334.1 corresponde al personal femenino de la modalidad de acuerdo u/o permanente y L. 25,379.3 millones

¹ SPD: Sector Público Descentralizado

Dirección General de Instituciones Descentralizadas (DGID)

Informe de Recursos Humanos del Sector Público Descentralizado a Diciembre 2018

masculino. El sueldo promedio mensual de por contrato correspondió L. 16,727.0 femenino y L. 17,661.4 masculino.

A nivel institucional, las entidades del Sector Público Descentralizado que al 31 de diciembre de 2018 reportan el mayor salario promedio mensual por empleado, son: CDPC (L. 40,740.7), UPNFM (L. 37,078.7), BCH (L. 36,672.8), BANPROVI (L. 36,590.5), CNBS (L. 35,488.5), ENEE (L. 31,222.8), IHCIETI (L. 30,609.0), INFOP (L. 28,110.5), IHSS (L. xx.4), INPREMA (L. 25,827.4), e INJUPEMP (L. 25,294.3).

A continuación se presenta el detalle, por modalidad, del monto total de los salarios pagado al cuarto trimestre del 2018 (L.9,036.5 millones):

**Salarios Pagados por el Sector Público Descentralizado
A Diciembre 2017**
(Salarios en millones de Lempiras)

No.	Institución	Permanente	Contrato	Jornal	Contratos Especiales	Servicios Profesionales	Total	%
1	IHSS	1,492.8	185.4	0.0	27.7	0.0	1,705.9	20.3%
2	UNAH	2,053.9	8.9	0.0	5.4	4.8	2,073.0	24.7%
3	ENEE	623.7	99.8	0.0	0.0	7.2	730.7	8.7%
4	HONDUTEL	607.9	9.4	0.3	0.0	1.4	619.0	7.4%
5	SANAA	371.6	34.7	0.0	4.4	4.3	415.0	4.9%
6	ENP	190.0	7.1	0.0	0.0	2.1	199.2	2.4%
7	INA	165.3	2.3	0.0	0.0	0.0	167.6	2.0%
8	INFOP	313.7	16.9	8.5	0.0	0.0	339.1	4.0%
9	BCH	445.7	10.5	0.0	0.0	0.0	456.2	5.4%
10	UPNFM	314.2	0.0	0.2	51.4	8.6	374.4	4.5%
11	BANADESA	88.5	34.3	2.3	0.0	0.7	125.8	1.5%
12	HONDUCOR	61.7	0.0	0.0	0.0	0.0	61.7	0.7%
13	INJUPEMP	162.9	10.1	0.0	0.0	9.4	182.4	2.2%
14	CNBS	185.1	2.5	0.0	0.0	0.0	187.6	2.2%
15	INPREMA	82.0	1.1	0.0	0.0	0.0	83.1	1.0%
16	IPM	56.9	2.8	0.0	0.0	0.0	59.7	0.7%
17	PANI	47.3	2.0	0.0	0.0	0.0	49.3	0.6%
18	CONAPID	25.9	0.0	0.0	0.0	0.1	26.0	0.3%
19	IHAH	21.7	1.6	2.5	0.0	0.0	25.8	0.3%
20	INE	22.8	5.4	0.0	0.0	0.0	28.2	0.3%
21	BANPROVI	72.6	0.8	0.0	0.0	0.0	73.4	0.9%
22	IHT	26.3	0.5	0.0	12.1	0.2	39.1	0.5%
23	BANASUPRO	58.5	0.0	0.0	0.0	3.1	61.6	0.7%
24	IHMA	13.7	0.8	0.0	0.0	0.0	14.5	0.2%
25	INAM	12.4	0.3	0.0	0.0	0.0	12.7	0.2%
26	CONSUCOOP	23.4	0.0	0.0	0.0	0.0	23.4	0.3%
27	IHADFA	7.8	0.1	0.0	0.0	0.0	7.9	0.1%
28	INPREUNAH	11.7	0.4	0.0	0.0	0.0	12.1	0.1%
29	EDUCREDITO	4.4	0.8	0.0	0.0	0.0	5.2	0.1%
30	FNH	4.4	0.7	0.0	0.0	1.7	6.8	0.1%
31	CDPC	22.5	0.0	0.0	0.0	0.0	22.5	0.3%
32	CONDEPAH	1.0	0.5	0.0	0.0	0.6	2.1	0.0%
33	UNA	116.7	18.1	0.0	0.7	2.2	137.7	1.6%
34	CONAPREV	4.3	0.1	0.0	0.0	0.1	4.5	0.1%
35	UNACIFOR	37.2	5.9	0.0	0.0	0.0	43.1	0.5%
36	IHCIETI	13.0	3.1	0.0	0.0	5.4	21.5	0.3%
Totales		7,763.5	466.9	13.8	101.7	51.9	8,397.8	100.0%
		92.4%	5.6%	0.2%	1.2%	0.6%	100.0%	

Fuente: Reporte brindado por las Instituciones del SPD

Dirección General de Instituciones Descentralizadas (DGID)
Informe de Recursos Humanos del Sector Público Descentralizado a Diciembre 2018

**Salarios Pagados por el Sector Público Descentralizado
A Diciembre 2018**
(Salarios en millones de Lempiras)

No.	Institución	Permanente	Contrato	Jornal	Contratos Especiales	Servicios Profesionales	Total	%
1	IHSS	1,569.8	200.4	0.0	37.9	0.0	1,808.1	20.0%
2	UNAH	2,434.3	23.7	0.0	12.8	12.5	2,483.3	27.5%
3	ENEE	711.1	89.5	0.0	0.0	2.7	803.3	8.9%
4	HONDUTEL	584.7	7.9	0.1	0.0	0.4	593.1	6.6%
5	SANAA	355.5	32.9	0.0	0.0	0.7	389.1	4.3%
6	ENP	226.6	0.0	0.0	0.0	2.6	229.2	2.5%
7	INA	158.1	1.7	0.0	0.0	0.0	159.8	1.8%
8	INFOP	328.0	25.9	9.4	0.0	0.0	363.3	4.0%
9	BCH	468.4	12.6	0.0	0.0	0.0	481.0	5.3%
10	UPNFM	323.4	0.0	0.1	34.5	4.6	362.6	4.0%
11	BANADESA	61.2	25.5	0.0	0.0	0.0	86.7	1.0%
12	HONDUCOR	60.4	0.0	0.0	0.0	0.0	60.4	0.7%
13	INJUPEMP	115.5	10.8	0.0	0.0	11.2	137.5	1.5%
14	CNBS	195.2	2.4	0.0	0.0	0.0	197.6	2.2%
15	INPREMA	87.4	0.0	0.0	0.0	0.0	87.4	1.0%
16	IPM	64.1	5.1	0.0	0.0	0.0	69.2	0.8%
17	PANI	48.6	2.0	0.0	0.0	0.0	50.6	0.6%
18	CONAPID	25.8	0.0	0.0	0.0	0.1	25.9	0.3%
19	IHAH	13.9	1.8	2.2	0.0	0.0	17.9	0.2%
20	INE	24.4	5.4	0.0	13.9	4.2	47.9	0.5%
21	BANPROVI	85.3	1.2	0.0	0.0	0.0	86.5	1.0%
22	IHT	26.6	0.5	0.0	12.6	0.0	39.7	0.4%
23	BANASUPRO	63.2	0.0	0.3	0.0	4.7	68.2	0.8%
24	IHMA	16.8	1.2	0.0	0.2	0.0	18.2	0.2%
25	INAM	15.1	0.3	0.0	0.0	0.0	15.4	0.2%
26	CONSUCOOP	23.8	0.0	0.0	0.0	0.0	23.8	0.3%
27	IHADFA	10.0	0.3	0.0	0.0	0.0	10.3	0.1%
28	INPREUNAH	13.3	0.6	0.0	0.0	0.0	13.9	0.2%
29	EDUCREDITO	3.8	0.6	0.0	0.0	0.0	4.4	0.0%
30	FNH	4.3	1.4	0.0	0.0	0.3	6.0	0.1%
31	CDPC	22.0	0.0	0.0	0.0	0.0	22.0	0.2%
32	CONDEPAH	1.2	0.8	0.0	0.0	0.2	2.1	0.0%
33	UNA	170.4	26.5	0.0	0.6	3.0	200.5	2.2%
34	CONAPREV	4.4	0.0	0.0	0.1	0.0	4.5	0.0%
35	UNACIFOR	42.1	4.9	0.9	0.0	0.0	47.9	0.5%
36	IHCIETI	10.1	2.2	0.0	0.0	6.8	19.1	0.2%
Totales		8,368.8	488.1	13.0	112.6	54.0	9,036.5	100.0%
		92.6%	5.4%	0.1%	1.2%	0.6%	100.0%	

Fuente: Reporte brindado por las Instituciones del SPD

Dirección General de Instituciones Descentralizadas (DGID)

Informe de Recursos Humanos del Sector Público Descentralizado a Diciembre 2018

El detalle del monto de los salarios pagado en los Ejercicios Fiscales 2017 y 2018 es el siguiente:

Salarios Pagados por el Sector Público Descentralizado

(Salarios en millones de Lempiras)

No.	Institución	A Diciembre 2017		A Diciembre 2018		Variación	
						Absoluta	%
1	IHSS	1,705.9	20.3%	1,808.1	20.0%	102.2	6.0%
2	UNAH	2,073.0	24.7%	2,483.3	27.5%	410.3	19.8%
3	ENEE	730.7	8.7%	803.3	8.9%	72.6	9.9%
4	HONDUTEL	619.0	7.4%	593.1	6.6%	-25.9	-4.2%
5	SANAA	415.0	4.9%	389.1	4.3%	-25.9	-6.2%
6	ENP	199.2	2.4%	229.2	2.5%	30.0	15.1%
7	INA	167.6	2.0%	159.8	1.8%	-7.8	-4.7%
8	INFOP	339.1	4.0%	363.3	4.0%	24.2	7.1%
9	BCH	456.2	5.4%	481.0	5.3%	24.8	5.4%
10	UPNFM	374.4	4.5%	362.6	4.0%	-11.8	-3.1%
11	BANADESA	125.8	1.5%	86.7	1.0%	-39.1	-31.1%
12	HONDUCOR	61.7	0.7%	60.4	0.7%	-1.3	-2.1%
13	INJUPEMP	182.4	2.2%	137.5	1.5%	-44.9	-24.6%
14	CNBS	187.6	2.2%	197.6	2.2%	10.0	5.3%
15	INPREMA	83.1	1.0%	87.4	1.0%	4.3	5.2%
16	IPM	59.7	0.7%	69.2	0.8%	9.5	15.9%
17	PANI	49.3	0.6%	50.6	0.6%	1.3	2.7%
18	CONAPID	26.0	0.3%	25.9	0.3%	-0.1	-0.6%
19	IHAH	25.8	0.3%	17.9	0.2%	-7.9	-30.6%
20	INE	28.2	0.3%	47.9	0.5%	19.7	69.9%
21	BANPROVI	73.4	0.01	86.5	0.01	13.1	17.8%
22	IHT	39.1	0.5%	39.7	0.4%	0.6	1.5%
23	BANASUPRO	61.6	0.7%	68.2	0.8%	6.6	10.7%
24	IHMA	14.5	0.2%	18.2	0.2%	3.7	25.5%
25	INAM	12.7	0.2%	15.4	0.2%	2.7	21.3%
26	CONSUCOOP	23.4	0.3%	23.8	0.3%	0.4	1.7%
27	IHADFA	7.9	0.1%	10.3	0.1%	2.4	30.4%
28	INPREUNAH	12.1	0.1%	13.9	0.2%	1.8	14.9%
29	EDUCREDITO	5.2	0.1%	4.4	0.0%	-0.8	-15.4%
30	FNH	6.8	0.1%	6.0	0.1%	-0.8	-11.8%
31	CDPC	22.5	0.3%	22.0	0.2%	-0.5	-2.2%
32	CONDEPAH	2.1	0.0%	2.1	0.0%	0.0	0.6%
33	UNA	137.7	1.6%	200.5	2.2%	62.8	45.6%
34	CONAPREV	4.5	0.1%	4.5	0.0%	0.0	0.2%
35	UNACIFOR	43.1	0.5%	47.9	0.5%	4.8	11.2%
36	IHCIETI	21.5	0.3%	19.1	0.2%	-2.4	-11.2%
Totales		8,397.8	100.0%	9,036.5	100.0%	638.7	7.6%

Fuente: Reporte brindado por las Instituciones del SPD

Dirección General de Instituciones Descentralizadas (DGID)

Informe de Recursos Humanos del Sector Público Descentralizado a Diciembre 2018

El monto de la planilla del mes de diciembre del Ejercicio Fiscal 2018 del Sector Público Descentralizado (personal permanente, contrato, jornal, contratos especiales y servicios profesionales de personas naturales) es de L. 712.4 millones, mayor en L. 6.5 millones al monto de la planilla del mes de diciembre del año 2017 (L. 718.9 millones). Las planillas más altas, del mes de diciembre del 2018, corresponden a las siguientes instituciones: UNAH (L. 172.4 millones), IHSS (L. 150.0 millones), ENEE (L. 63.5 millones), HONDUTEL (L. 47.649.7 millones), BCH (L. 38.1 millones), INFOP (L. 31.4 millones) y UPNFM (L. 30.2 millones).

RELACIÓN DE LOS SERVICIOS PERSONALES CON EL INGRESO CORRIENTE, EL GASTO CORRIENTE Y LA INVERSIÓN.

Los Gastos por Servicios Personales (pagos realizados en concepto de sueldos, aguinaldo, décimo cuarto mes, vacaciones, contribuciones patronales, horas extras, gastos de representación, asistencia social al personal y prestaciones laborales) al cuarto trimestre del Ejercicio Fiscal 2018 fueron de L. 15,032.8 millones, mayor en L. 1,380.9 millones al monto ejecutado al cuarto trimestre del año 2017 (L. 13,587.6 millones).

Del total de los Ingresos Corrientes obtenidos por el Sector Público Descentralizado al cuarto trimestre del Ejercicio Fiscal 2018, (L. 80,271.7 millones) el 20.0% se destinó para el pago de Servicios Personales (L. 15,032.8 millones). El monto de los Servicios Personales pagados representa el 22.4% del total del Gasto Corriente del Sector Público Descentralizado a diciembre 2018 (L. 70,881.8 millones).

Las Instituciones del Sector Público Descentralizado que destinan el mayor porcentaje de su Gasto Corriente para el pago de Servicios Personales, principalmente para el pago de salarios, son: CONAPID (91%), INA (90%), IHADFA (84%), EDUCREDITO (84%), UNAH (83%), UPNFM (83%), IHAH (82%), CNBS (79%), SANAA (78%), INAM (76%), HONDUCOR (75%), INFOP (72%), UNA (72%), CONAPREV (71%), CDPC (69%), UNACIFOR (67%), HONDUTEL (65%), BANPROVI (63%) y CONSUCOOP (60%).

El monto acumulado de la inversión al cuarto trimestre del año 2018 fue de L. 2,689.3 millones destinado a los diferentes proyectos de inversión así como a la compra de maquinaria y equipo, construcciones y mejoras, etc. De igual forma el monto fue menor en L. 1,632.6 millones al valor ejecutado al cuarto trimestre del año 2017 (L. 4,321.9 millones), debido a una disminución en proyectos de inversión de la ENEE.

Las instituciones que destinaron mayor inversión es la ENEE (L. 1,796.6 millones) y la UNAH (L. 314.5 millones). En comparación al cuarto trimestre del año 2017 la ENEE obtuvo una disminución en sus inversiones en L. 1,716.7 millones, mientras que la UNAH aumentó en L. 290.9 millones.

Dirección General de Instituciones Descentralizadas (DGID)

Informe de Recursos Humanos del Sector Público Descentralizado a Diciembre 2018

A continuación se presenta el detalle, por sector e institución, del número de empleados y el monto de los salarios pagados en el Sector Público Descentralizado al 31 de diciembre del 2017 y 2018:

CUADROS Y GRÁFICAS DEL RECURSO HUMANO POR SECTOR E INSTITUCIÓN SECTOR PÚBLICO DESCENTRALIZADO (SPD)

SECTOR PÚBLICO DESCENTRALIZADO (SPD)

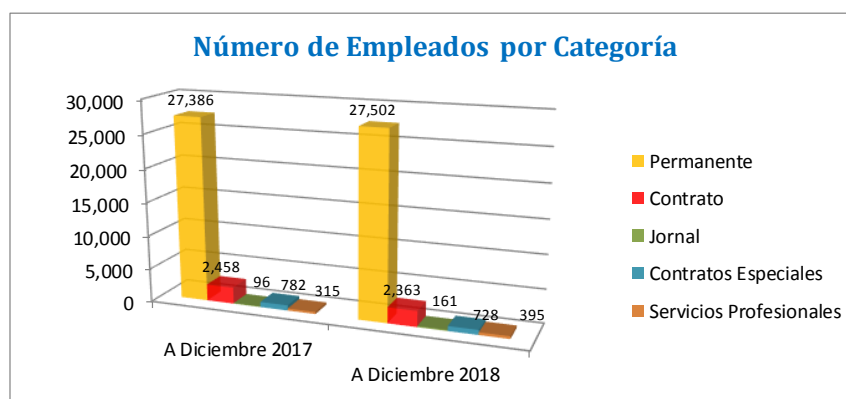
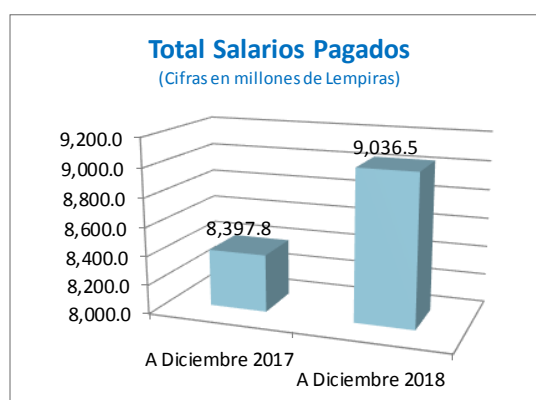
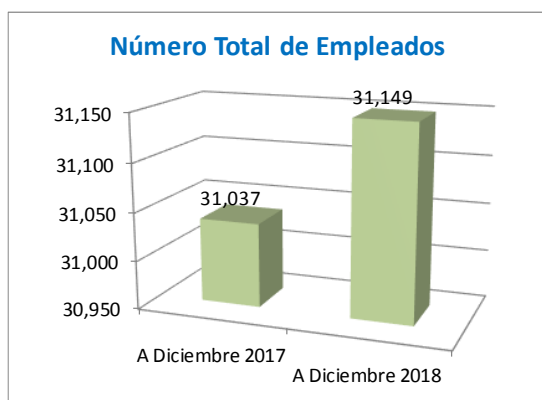
PERSONAL Y SUELDOS PAGADOS

DICIEMBRE 2017 - DICIEMBRE 2018

(Salarios en millones de Lempiras)

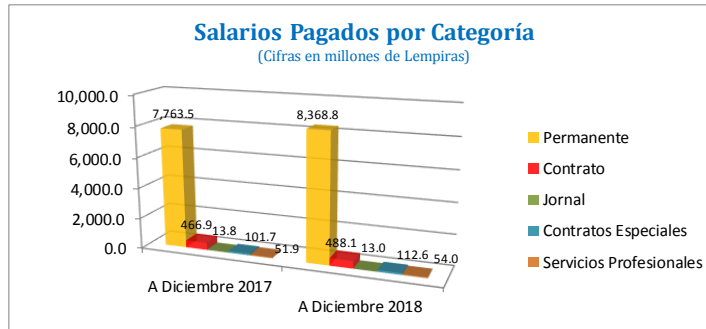
Concepto	A Diciembre 2017		A Diciembre 2018		Variación Empleados		Variación Sueldos	
	Empleados	Sueldos	Empleados	Sueldos	Absoluta	Relativa	Absoluta	Relativa
Permanente	27,386	7,763.5	27,502	8,368.8	116	0%	605.3	8%
Contrato	2,458	466.9	2,363	488.1	-95	-4%	21.2	5%
Jornal	96	13.8	161	13.0	65	68%	-0.8	-6%
Subtotal	29,940	8,244.2	30,026	8,869.9	86	0%	625.7	8%
Contratos Especiales	782	101.7	728	112.6	-54	-7%	10.9	11%
Servicios Profesionales	315	51.9	395	54.0	80	25%	2.1	4%
Subtotal	1,097	153.6	1,123	166.6	26	2%	13.0	8%
TOTAL	31,037	8,397.8	31,149	9,036.5	112	0.4%	638.7	7.6%

Fuente: Reporte brindado por las Instituciones del SPD



Dirección General de Instituciones Descentralizadas (DGID)

Informe de Recursos Humanos del Sector Público Descentralizado a Diciembre 2018

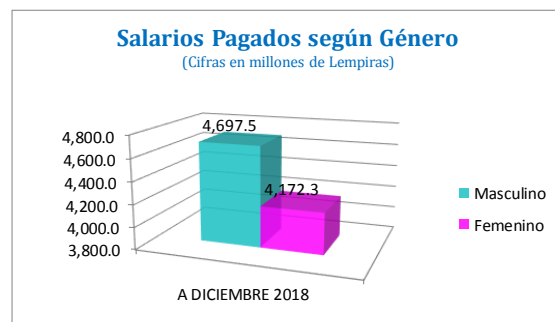
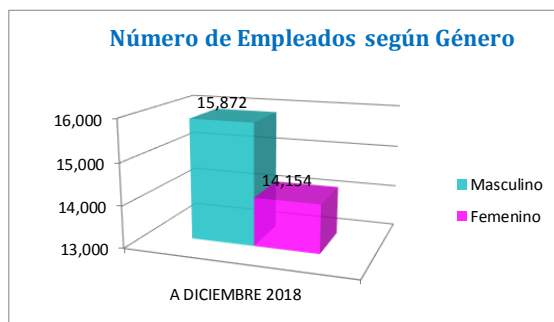


SECTOR PÚBLICO DESCENTRALIZADO (SPD)
PERSONAL Y SUELDOS PAGADOS SEGÚN GÉNERO
A DICIEMBRE 2018

(Salarios en millones de Lempiras)

Concepto	Género Masculino		Género Femenino		Total		% Masculino		% Femenino	
	Plazas	Sueldos	Plazas	Sueldos	Plazas	Sueldos	Plazas	Sueldos	Plazas	Sueldos
Permanente	14,538	4,427.6	12,964	3,941.2	27,502	8,368.8	53%	53%	47%	47%
Contrato	1,228	260.3	1,135	227.8	2,363	488.1	52%	53%	48%	47%
Jornal	106	9.7	55	3.3	161	13.0	66%	74%	34%	26%
TOTAL	15,872	4,697.5	14,154	4,172.3	30,026	8,869.9	53%	53%	47%	47%

Fuente: Reporte brindado por las Instituciones del SPD



Dirección General de Instituciones Descentralizadas (DGID)

Informe de Recursos Humanos del Sector Público Descentralizado a Diciembre 2018

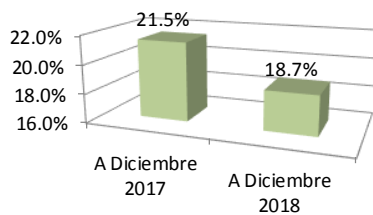
**SECTOR PÚBLICO DESCENTRALIZADO (SPD)
EJECUCIÓN PRESUPUESTARIA ACUMULADA
DICIEMBRE 2017 - DICIEMBRE 2018**

(Cifras en millones de Lempiras)

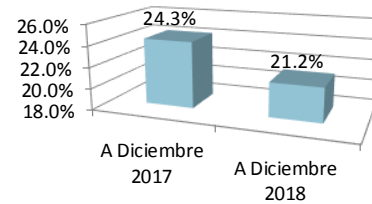
Periodo	Ingreso Corriente	Gasto Corriente	Servicios Personales	Inversión	Relación de los Servicios Personales vs	
					Ingreso Corriente	Gasto Corriente
A Diciembre 2017	63,325.4	55,997.1	13,587.6	4,321.9	21.5%	24.3%
A Diciembre 2018	80,271.7	70,881.8	15,032.8	2,689.3	18.7%	21.2%

Fuente: Reporte brindado por las Instituciones del SPD

**Servicios Personales como
pocentaje del Ingreso Corriente**

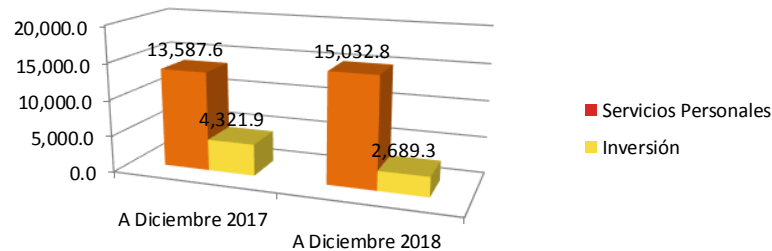


**Servicios Personales como
pocentaje del Gasto Corriente**



**Gastos por Servicios Personales en relación a la
Inversión**

(Cifras en millones de Lempiras)



Dirección General de Instituciones Descentralizadas (DGID)

Informe de Recursos Humanos del Sector Público Descentralizado a Diciembre 2018

INSTITUTO HONDUREÑO DE SEGURIDAD SOCIAL (IHSS)

SECTOR PÚBLICO DESCENTRALIZADO (SPD)

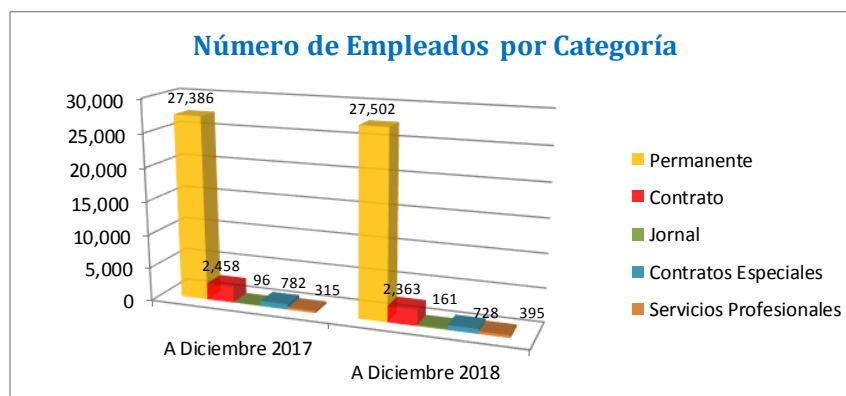
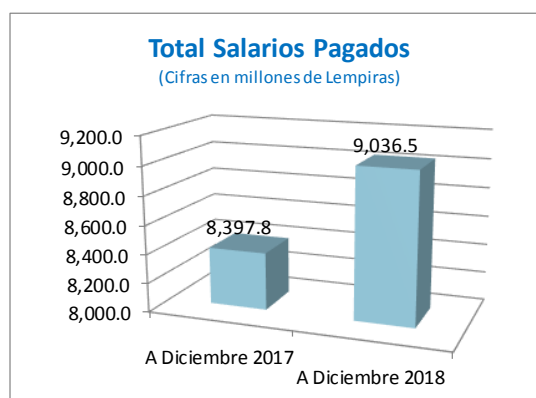
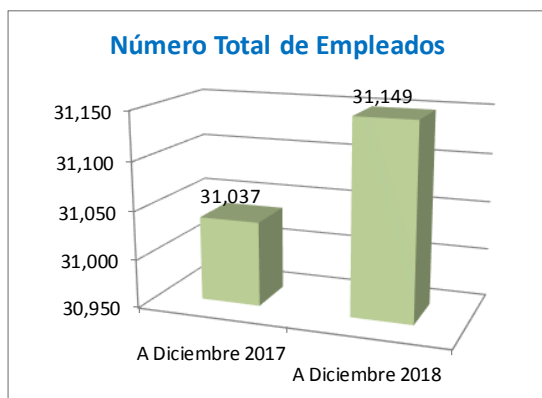
PERSONAL Y SUELDOS PAGADOS

DICIEMBRE 2017 - DICIEMBRE 2018

(Salarios en millones de Lempiras)

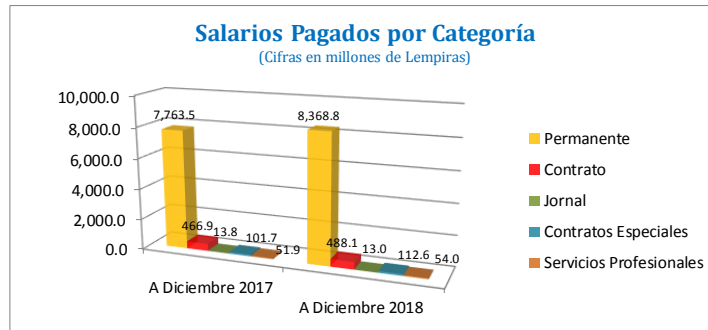
Concepto	A Diciembre 2017		A Diciembre 2018		Variación Empleados		Variación Sueldos	
	Empleados	Sueldos	Empleados	Sueldos	Absoluta	Relativa	Absoluta	Relativa
Permanente	27,386	7,763.5	27,502	8,368.8	116	0%	605.3	8%
Contrato	2,458	466.9	2,363	488.1	-95	-4%	21.2	5%
Jornal	96	13.8	161	13.0	65	68%	-0.8	-6%
Subtotal	29,940	8,244.2	30,026	8,869.9	86	0%	625.7	8%
Contratos Especiales	782	101.7	728	112.6	-54	-7%	10.9	11%
Servicios Profesionales	315	51.9	395	54.0	80	25%	2.1	4%
Subtotal	1,097	153.6	1,123	166.6	26	2%	13.0	8%
TOTAL	31,037	8,397.8	31,149	9,036.5	112	0.4%	638.7	7.6%

Fuente: Reporte brindado por las Instituciones del SPD



Dirección General de Instituciones Descentralizadas (DGID)

Informe de Recursos Humanos del Sector Público Descentralizado a Diciembre 2018

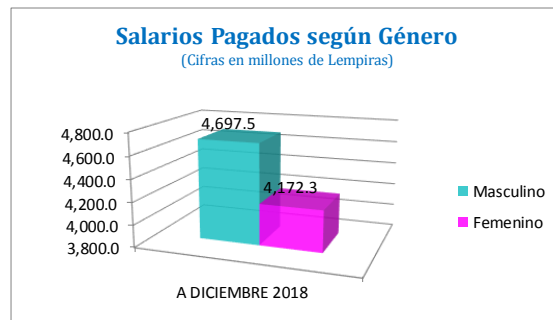
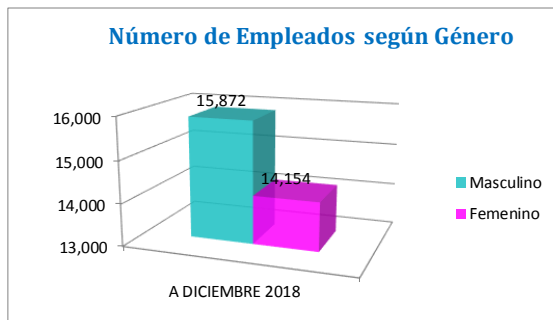


SECTOR PÚBLICO DESCENTRALIZADO (SPD)
PERSONAL Y SUELDOS PAGADOS SEGÚN GÉNERO
A DICIEMBRE 2018

(Salarios en millones de Lempiras)

Concepto	Género Masculino		Género Femenino		Total		% Masculino		% Femenino	
	Plazas	Sueldos	Plazas	Sueldos	Plazas	Sueldos	Plazas	Sueldos	Plazas	Sueldos
Permanente	14,538	4,427.6	12,964	3,941.2	27,502	8,368.8	53%	53%	47%	47%
Contrato	1,228	260.3	1,135	227.8	2,363	488.1	52%	53%	48%	47%
Jornal	106	9.7	55	3.3	161	13.0	66%	74%	34%	26%
TOTAL	15,872	4,697.5	14,154	4,172.3	30,026	8,869.9	53%	53%	47%	47%

Fuente: Reporte brindado por las Instituciones del SPD



Dirección General de Instituciones Descentralizadas (DGID)
 Informe de Recursos Humanos del Sector Público Descentralizado a Diciembre 2018

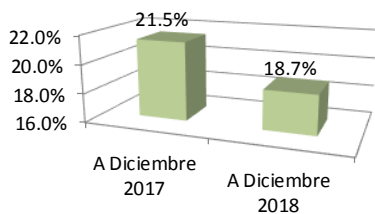
SECTOR PÚBLICO DESCENTRALIZADO (SPD)
EJECUCIÓN PRESUPUESTARIA ACUMULADA
DICIEMBRE 2017 - DICIEMBRE 2018

(Cifras en millones de Lempiras)

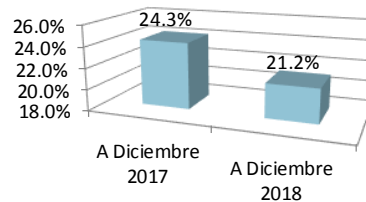
Periodo	Ingreso Corriente	Gasto Corriente	Servicios Personales	Inversión	Relación de los Servicios Personales vs	
					Ingreso Corriente	Gasto Corriente
A Diciembre 2017	63,325.4	55,997.1	13,587.6	4,321.9	21.5%	24.3%
A Diciembre 2018	80,271.7	70,881.8	15,032.8	2,689.3	18.7%	21.2%

Fuente: Reporte brindado por las Instituciones del SPD

**Servicios Personales como
 porcentaje del Ingreso Corriente**

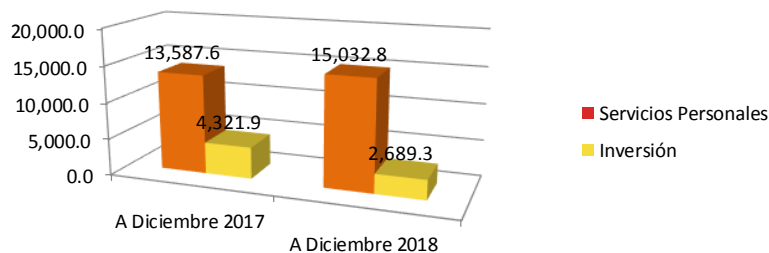


**Servicios Personales como
 porcentaje del Gasto Corriente**



**Gastos por Servicios Personales en relación a la
 Inversión**

(Cifras en millones de Lempiras)



Dirección General de Instituciones Descentralizadas (DGID)

Informe de Recursos Humanos del Sector Público Descentralizado a Diciembre 2018

UNIVERSIDAD NACIONAL AUTÓNOMA DE HONDURAS (UNAH)

UNIVERSIDAD NACIONAL AUTÓNOMA DE HONDURAS (UNAH)

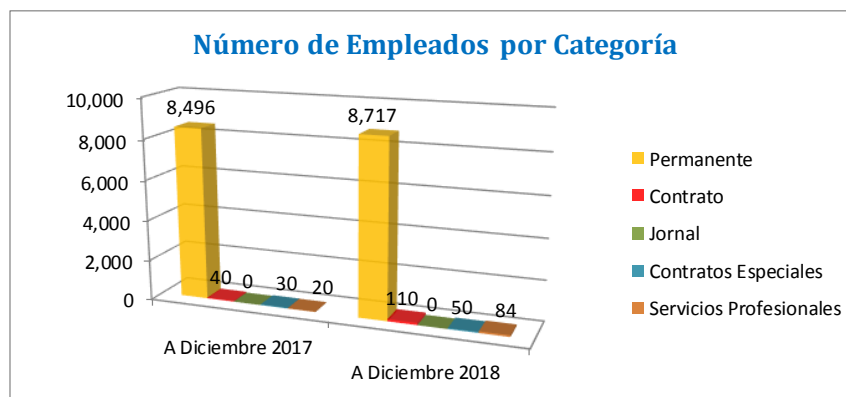
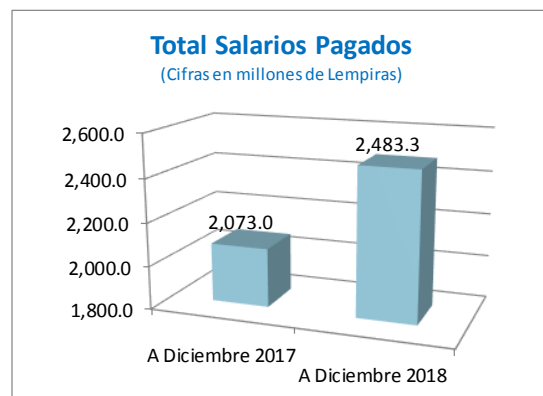
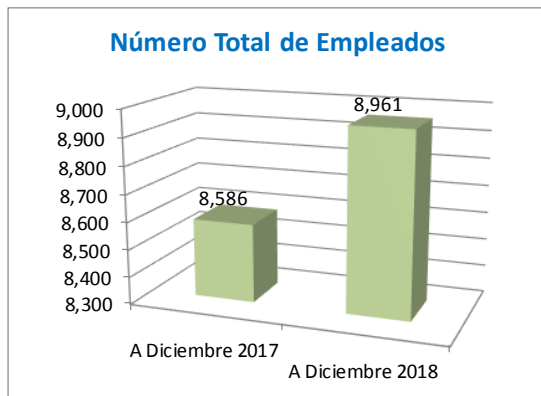
PERSONAL Y SUELDOS PAGADOS

DICIEMBRE 2017 - DICIEMBRE 2018

(Salarios en millones de Lempiras)

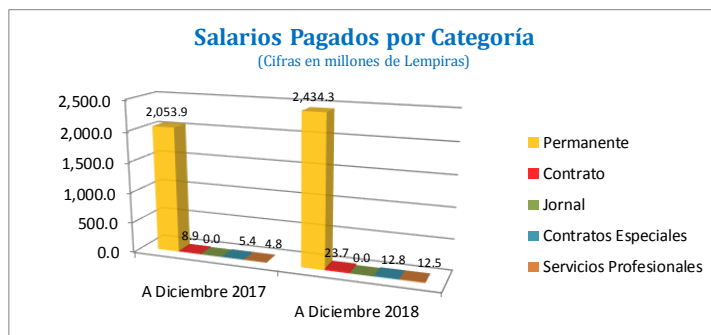
Concepto	A Diciembre 2017		A Diciembre 2018		Variación Empleados		Variación Sueldos	
	Empleados*	Sueldos	Empleados	Sueldos	Absoluta	Relativa	Absoluta	Relativa
Permanente	8,496	2,053.9	8,717	2,434.3	221	3%	380.4	19%
Contrato	40	8.9	110	23.7	70	175%	14.8	166%
Jornal	0	0.0	0	0.0	0	-	0.0	-
Subtotal	8,536	2,062.8	8,827	2,458.0	291	3%	395.2	19%
Contratos Especiales	30	5.4	50	12.8	20	67%	7.4	137%
Servicios Profesionales	20	4.8	84	12.5	64	320%	7.7	160%
Subtotal	50	10.2	134	25.3	84	168%	15.1	148%
TOTAL	8,586	2,073.0	8,961	2,483.3	375	4%	410.3	20%

Fuente: Reporte brindado por la UNAH



Dirección General de Instituciones Descentralizadas (DGID)

Informe de Recursos Humanos del Sector Público Descentralizado a Diciembre 2018

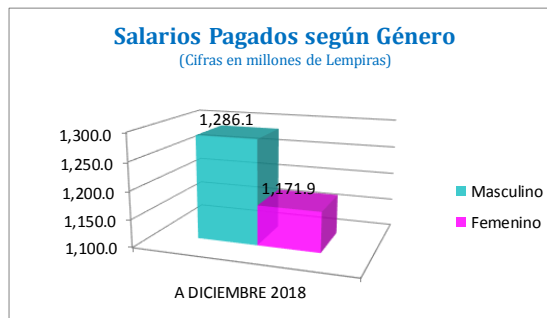
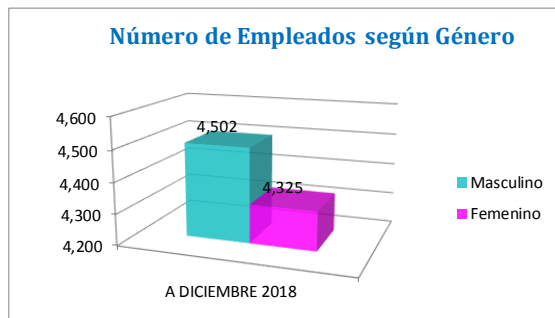


UNIVERSIDAD NACIONAL AUTÓNOMA DE HONDURAS (UNAH)
PERSONAL Y SUELDOS PAGADOS SEGÚN GÉNERO
A DICIEMBRE 2018

(Salarios en millones de Lempiras)

Concepto	Género Masculino		Género Femenino		Total		% Masculino		% Femenino	
	Plazas	Sueldos	Plazas	Sueldos	Plazas	Sueldos	Plazas	Sueldos	Plazas	Sueldos
Permanente	4,437	1,271.2	4,280	1,163.1	8,717	2,434.3	51%	52%	49%	48%
Contrato	65	14.9	45	8.8	110	23.7	59%	63%	41%	37%
Jornal	0	0.0	0	0.0	0	0.0	-	-	-	-
TOTAL	4,502	1,286.1	4,325	1,171.9	8,827	2,458.0	51%	52%	49%	48%

Fuente: Reporte brindado por la UNAH



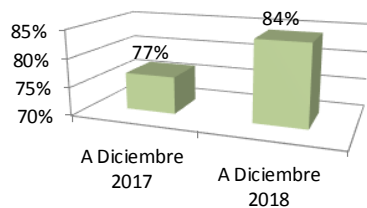
Dirección General de Instituciones Descentralizadas (DGID)
 Informe de Recursos Humanos del Sector Público Descentralizado a Diciembre 2018

UNIVERSIDAD NACIONAL AUTÓNOMA DE HONDURAS (UNAH)
EJECUCIÓN PRESUPUESTARIA ACUMULADA
DICIEMBRE 2017 - DICIEMBRE 2018
 (Cifras en millones de Lempiras)

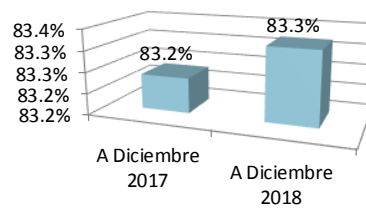
Periodo	Ingreso Corriente	Gasto Corriente	Servicios Personales	Inversión	Relación de los Servicios Personales vs	
					Ingreso Corriente	Gasto Corriente
A Diciembre 2017	3,886.2	3,574.3	2,975.0	23.6	77%	83.2%
A Diciembre 2018	4,456.5	4,502.9	3,751.9	314.5	84%	83.3%

Fuente: Reporte brindado por la UNAH

**Servicios Personales como
 porcentaje del Ingreso Corriente**

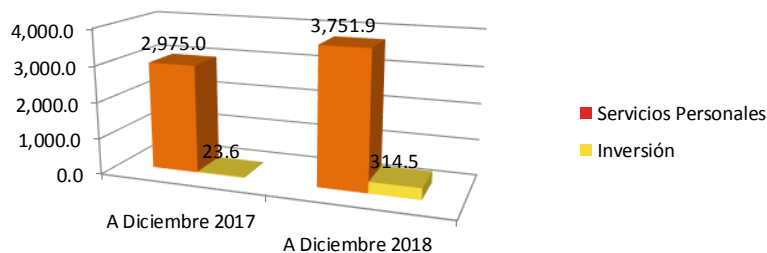


**Servicios Personales como
 porcentaje del Gasto Corriente**



**Gastos por Servicios Personales en relación a la
 Inversión de la Institución**

(Cifras en millones de Lempiras)



Dirección General de Instituciones Descentralizadas (DGID)

Informe de Recursos Humanos del Sector Público Descentralizado a Diciembre 2018

EMPRESA NACIONAL DE ENERGÍA ELÉCTRICA (ENEE)

EMPRESA NACIONAL DE ENERGÍA ELÉCTRICA (ENEE)

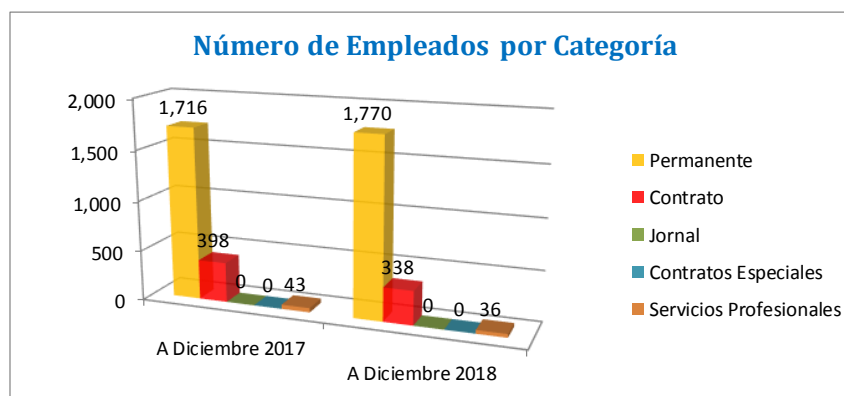
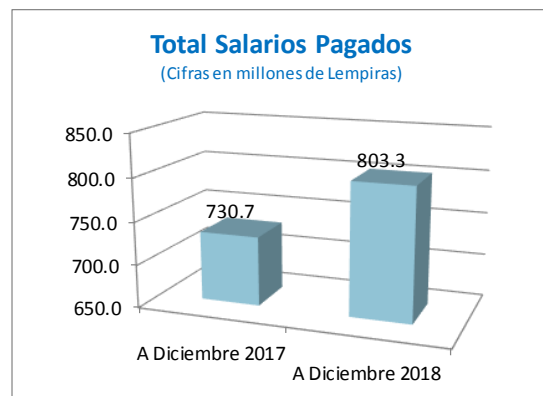
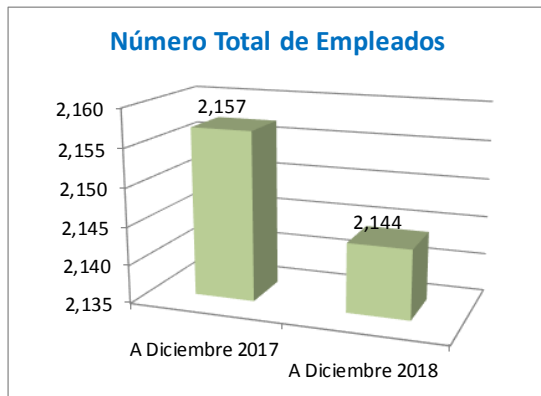
PERSONAL Y SUELDOS PAGADOS

DICIEMBRE 2017 - DICIEMBRE 2018

(Salarios en millones de Lempiras)

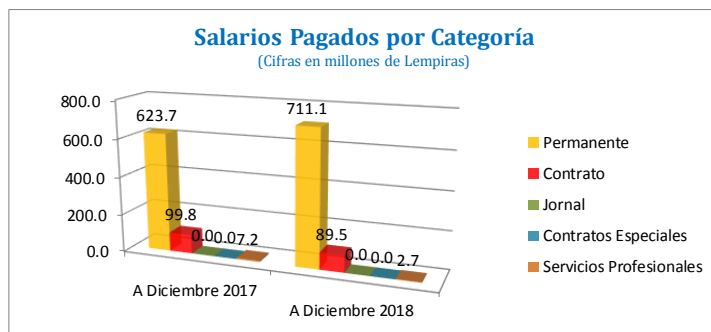
Concepto	A Diciembre 2017		A Diciembre 2018		Variación Empleados		Variación Sueldos	
	Empleados	Sueldos	Empleados	Sueldos	Absoluta	Relativa	Absoluta	Relativa
Permanente	1,716	623.7	1,770	711.1	54	3%	87.4	14%
Contrato	398	99.8	338	89.5	-60	-15%	-10.3	-10%
Jornal	0	0.0	0	0.0	0	-	0.0	-
Subtotal	2,114	723.5	2,108	800.6	-6	0%	77.1	11%
Contratos Especiales	0	0.0	0	0.0	0	-	0.0	-
Servicios Profesionales	43	7.2	36	2.7	-7	-16%	-4.5	-63%
Subtotal	43	7.2	36	2.7	-7	-16%	-4.5	-63%
TOTAL	2,157	730.7	2,144	803.3	-13	-1%	72.6	10%

Fuente: Reporte brindado por ENEE



Dirección General de Instituciones Descentralizadas (DGID)

Informe de Recursos Humanos del Sector Público Descentralizado a Diciembre 2018

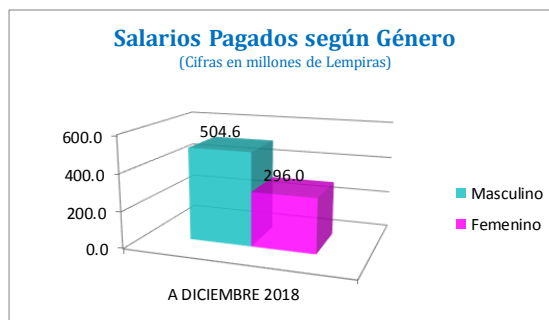
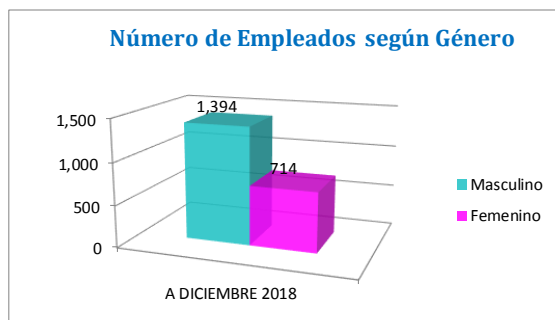


**EMPRESA NACIONAL DE ENERGÍA ELÉCTRICA (ENEE)
PERSONAL Y SUELDOS PAGADOS SEGÚN GÉNERO
A DICIEMBRE 2018**

(Salarios en millones de Lempiras)

Concepto	Género Masculino		Género Femenino		Total		% Masculino		% Femenino	
	Plazas	Sueldos	Plazas	Sueldos	Plazas	Sueldos	Plazas	Sueldos	Plazas	Sueldos
Permanente	1,178	449.3	592	261.8	1,770	711.1	67%	63%	33%	37%
Contrato	216	55.3	122	34.2	338	89.5	64%	62%	36%	38%
Jornal	0	0.0	0	0.0	0	0.0	-	-	-	-
TOTAL	1,394	504.6	714	296.0	2,108	800.6	66%	63%	34%	37%

Fuente: Reporte brindado por ENEE



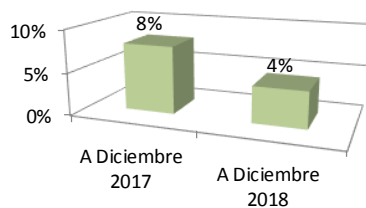
Dirección General de Instituciones Descentralizadas (DGID)
 Informe de Recursos Humanos del Sector Público Descentralizado a Diciembre 2018

EMPRESA NACIONAL DE ENERGÍA ELÉCTRICA (ENEE)
EJECUCIÓN PRESUPUESTARIA ACUMULADA
DICIEMBRE 2017 - DICIEMBRE 2018
 (Cifras en millones de Lempiras)

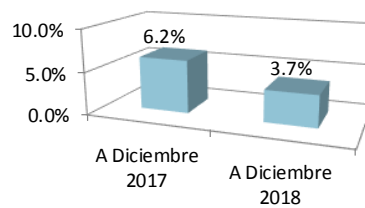
Periodo	Ingreso Corriente	Gasto Corriente	Servicios Personales	Inversión	Relación de los Servicios Personales vs	
					Ingreso Corriente	Gasto Corriente
A Diciembre 2017	16,840.8	21,387.8	1,334.8	3,513.3	8%	6.2%
A Diciembre 2018	28,689.1	32,735.1	1,220.4	1,796.6	4%	3.7%

Fuente: Reporte brindado por ENEE

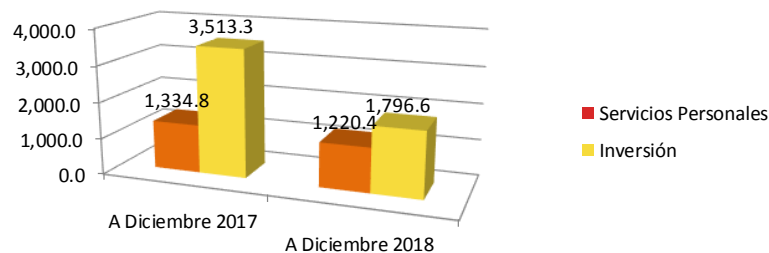
**Servicios Personales como
 porcentaje del Ingreso Corriente**



**Servicios Personales como
 porcentaje del Gasto Corriente**



**Gastos por Servicios Personales en relación a la
 Inversión de la Institución**
 (Cifras en millones de Lempiras)



Dirección General de Instituciones Descentralizadas (DGID)

Informe de Recursos Humanos del Sector Público Descentralizado a Diciembre 2018

EMPRESA HONDUREÑA DE TELECOMUNICACIONES (HONDUTEL)

EMPRESA HONDUREÑA DE TELECOMUNICACIONES (HONDUTEL)

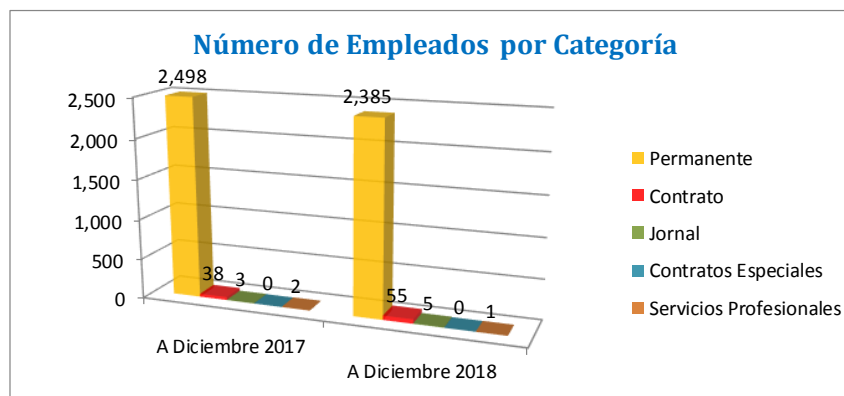
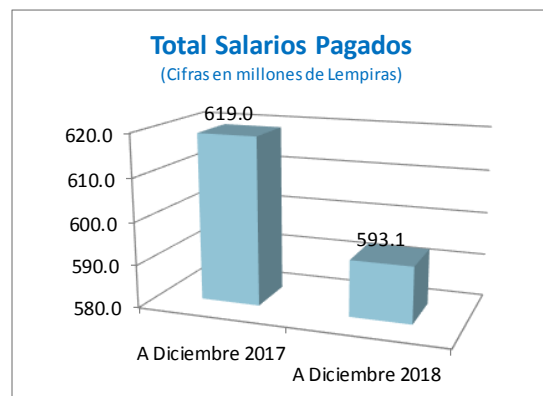
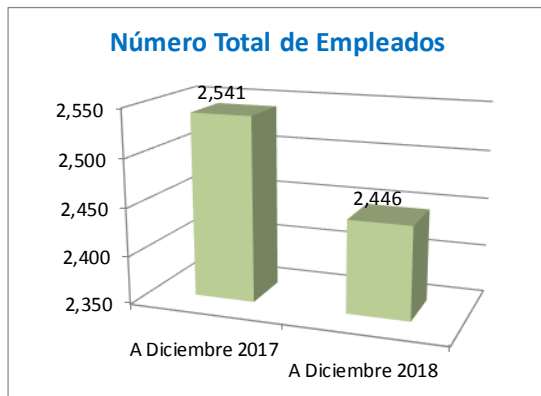
PERSONAL Y SUELDOS PAGADOS

DICIEMBRE 2017 - DICIEMBRE 2018

(Salarios en millones de Lempiras)

Concepto	A Diciembre 2017		A Diciembre 2018		Variación Empleados		Variación Sueldos	
	Empleados	Sueldos	Empleados	Sueldos	Absoluta	Relativa	Absoluta	Relativa
Permanente	2,498	607.9	2,385	584.7	-113	-5%	-23.2	-4%
Contrato	38	9.4	55	7.9	17	45%	-1.5	-16%
Jornal	3	0.3	5	0.1	2	67%	-0.2	-67%
Subtotal	2,539	617.6	2,445	592.7	-94	-4%	-24.9	-4%
Contratos Especiales	0	0.0	0	0.0	0	-	0.0	-
Servicios Profesionales	2	1.4	1	0.4	-1	-50%	-1.0	-71%
Subtotal	2	1.4	1	0.4	-1	-50%	-1.0	-71%
TOTAL	2,541	619.0	2,446	593.1	-95	-4%	-25.9	-4%

Fuente: Reporte brindado por HONDUTEL



Dirección General de Instituciones Descentralizadas (DGID)

Informe de Recursos Humanos del Sector Público Descentralizado a Diciembre 2018

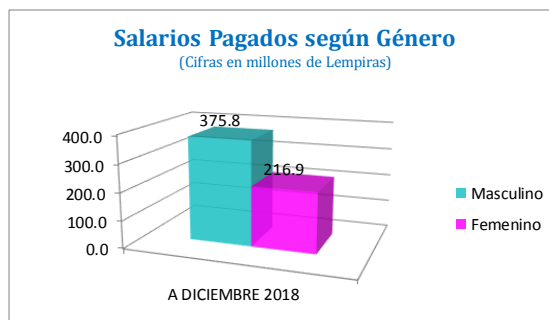
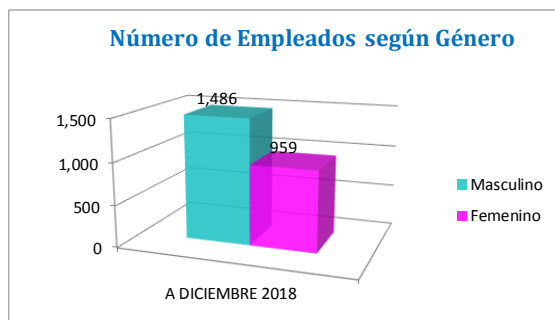


EMPRESA HONDUREÑA DE TELECOMUNICACIONES (HONDUTEL)
PERSONAL Y SUELDOS PAGADOS SEGÚN GÉNERO
A DICIEMBRE 2018

(Salarios en millones de Lempiras)

Concepto	Género Masculino		Género Femenino		Total		% Masculino		% Femenino	
	Plazas	Sueldos	Plazas	Sueldos	Plazas	Sueldos	Plazas	Sueldos	Plazas	Sueldos
Permanente	1,445	370.3	940	214.4	2,385	584.7	61%	63%	39%	37%
Contrato	36	5.4	19	2.5	55	7.9	65%	68%	35%	32%
Jornal	5	0.1	0	0.0	5	0.1	100%	100%	0%	0%
TOTAL	1,486	375.8	959	216.9	2,445	592.7	61%	63%	39%	37%

Fuente: Reporte brindado por HONDUTEL



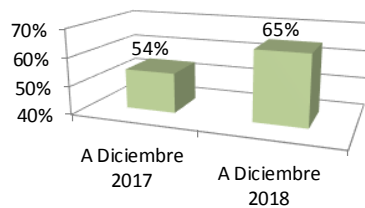
Dirección General de Instituciones Descentralizadas (DGID)
 Informe de Recursos Humanos del Sector Público Descentralizado a Diciembre 2018

EMPRESA HONDUREÑA DE TELECOMUNICACIONES (HONDUTEL)
EJECUCIÓN PRESUPUESTARIA ACUMULADA
DICIEMBRE 2017 - DICIEMBRE 2018
 (Cifras en millones de Lempiras)

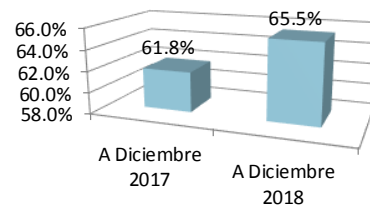
Periodo	Ingreso Corriente	Gasto Corriente	Servicios Personales	Inversión	Relación de los Servicios Personales vs	
					Ingreso Corriente	Gasto Corriente
A Diciembre 2017	1,737.4	1,520.3	939.6	18.6	54%	61.8%
A Diciembre 2018	1,420.7	1,403.1	918.4	26.8	65%	65.5%

Fuente: Reporte brindado por HONDUTEL

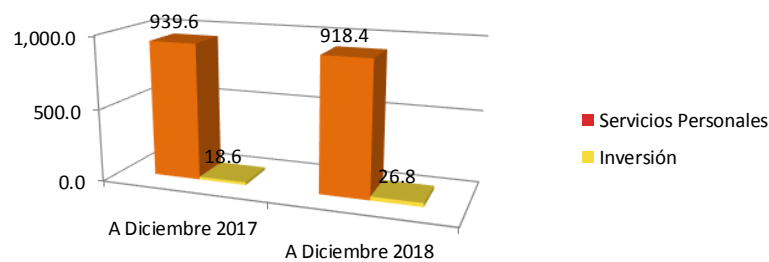
**Servicios Personales como
 porcentaje del Ingreso Corriente**



**Servicios Personales como
 porcentaje del Gasto Corriente**



**Gastos por Servicios Personales en relación a la
 Inversión de la Institución**
 (Cifras en millones de Lempiras)



Dirección General de Instituciones Descentralizadas (DGID)

Informe de Recursos Humanos del Sector Público Descentralizado a Diciembre 2018

SERVICIO AUTÓNOMO NACIONAL DE ACUEDUCTOS Y ALCANTARILLADOS (SANAA)

SERVICIO AUTÓNOMO NACIONAL DE ACUEDUCTOS Y ALCANTARILLADOS (SANAA)

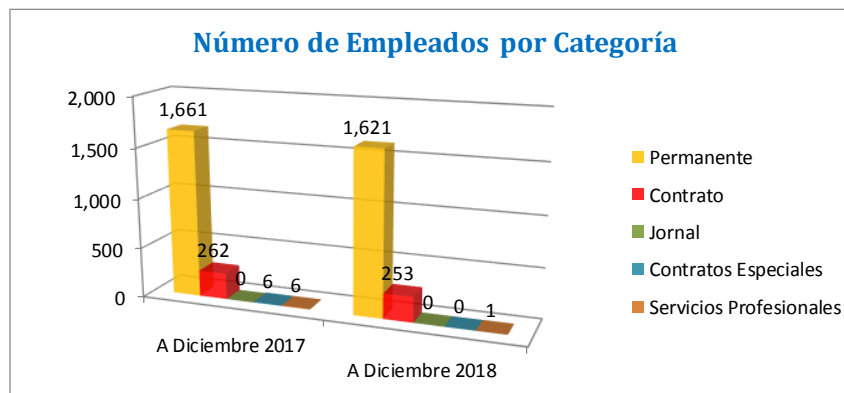
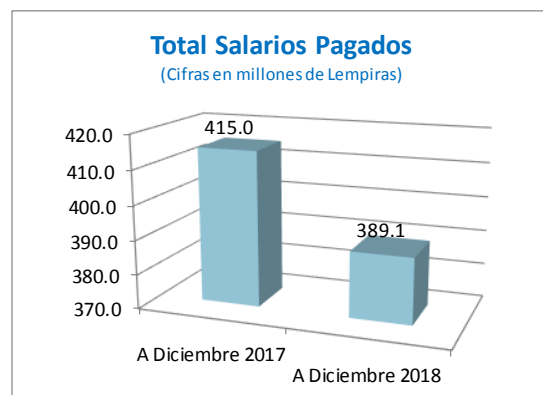
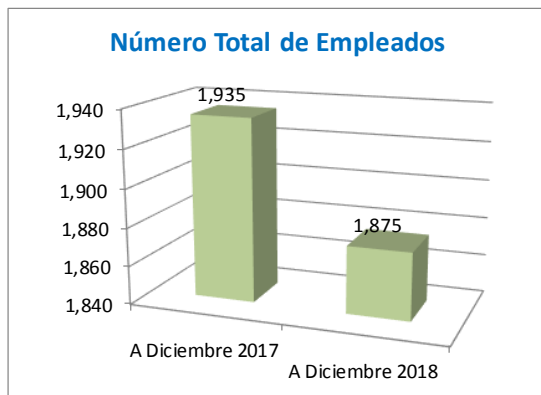
PERSONAL Y SUELDOS PAGADOS

DICIEMBRE 2017 - DICIEMBRE 2018

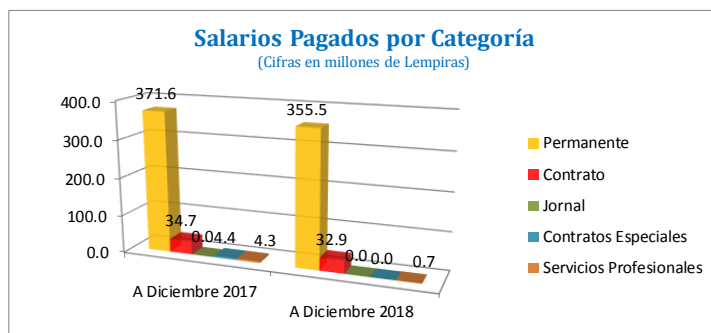
(Salarios en millones de Lempiras)

Concepto	A Diciembre 2017		A Diciembre 2018		Variación Empleados		Variación Sueldos	
	Empleados	Sueldos	Empleados	Sueldos	Absoluta	Relativa	Absoluta	Relativa
Permanente	1,661	371.6	1,621	355.5	-40	-2%	-16.1	-4%
Contrato	262	34.7	253	32.9	-9	-3%	-1.8	-5%
Jornal	0	0.0	0	0.0	0	-	0.0	-
Subtotal	1,923	406.3	1,874	388.4	-49	-3%	-17.9	-4%
Contratos Especiales	6	4.4	0	0.0	-6	-100%	-4.4	-100%
Servicios Profesionales	6	4.3	1	0.7	-5	-83%	-3.6	-84%
Subtotal	12	8.7	1	0.7	-11	-92%	-8.0	-92%
TOTAL	1,935	415.0	1,875	389.1	-60	-3%	-25.9	-6%

Fuente: Reporte brindado por SANAA



Dirección General de Instituciones Descentralizadas (DGID)
Informe de Recursos Humanos del Sector Público Descentralizado a Diciembre 2018

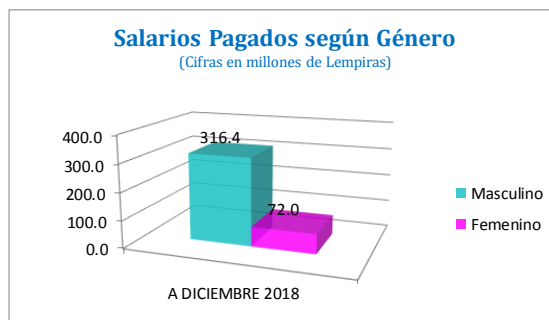
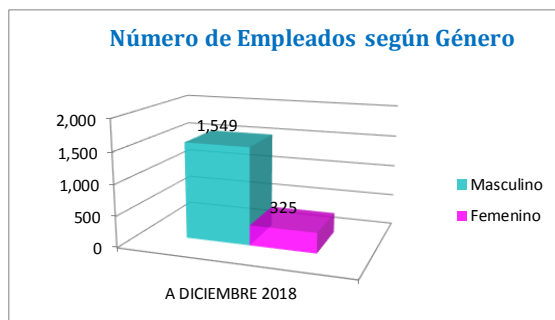


SERVICIO AUTÓNOMO NACIONAL DE ACUEDUCTOS Y ALCANTARILLADOS (SANAA)
PERSONAL Y SUELDOS PAGADOS SEGÚN GÉNERO
A DICIEMBRE 2018

(Salarios en millones de Lempiras)

Concepto	Género Masculino		Género Femenino		Total		% Masculino		% Femenino	
	Plazas	Sueldos	Plazas	Sueldos	Plazas	Sueldos	Plazas	Sueldos	Plazas	Sueldos
Permanente	1,328	288.0	293	67.5	1,621	355.5	82%	81%	18%	19%
Contrato	221	28.4	32	4.5	253	32.9	87%	86%	13%	14%
Jornal	0	0.0	0	0.0	0	0.0	-	-	-	-
TOTAL	1,549	316.4	325	72.0	1,874	388.4	83%	81%	17%	19%

Fuente: Reporte brindado por SANAA



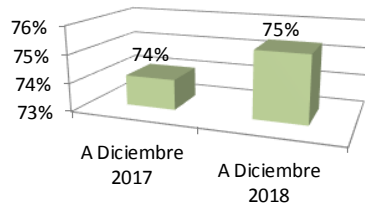
Dirección General de Instituciones Descentralizadas (DGID)
 Informe de Recursos Humanos del Sector Público Descentralizado a Diciembre 2018

SERVICIO AUTÓNOMO NACIONAL DE ACUEDUCTOS Y ALCANTARILLADOS (SANAA)
EJECUCIÓN PRESUPUESTARIA ACUMULADA
DICIEMBRE 2017 - DICIEMBRE 2018
 (Cifras en millones de Lempiras)

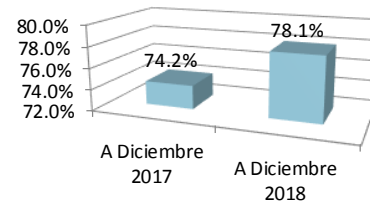
Periodo	Ingreso Corriente	Gasto Corriente	Servicios Personales	Inversión	Relación de los Servicios Personales vs	
					Ingreso Corriente	Gasto Corriente
A Diciembre 2017	910.7	908.6	674.6	66.5	74%	74.2%
A Diciembre 2018	1,216.9	1,174.5	916.9	1.7	75%	78.1%

Fuente: Reporte brindado por SANAA

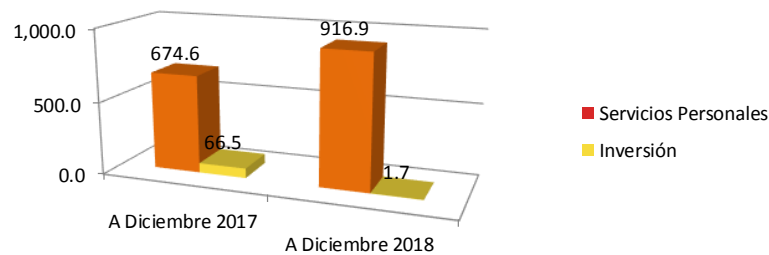
**Servicios Personales como
 porcentaje del Ingreso Corriente**



**Servicios Personales como
 porcentaje del Gasto Corriente**



**Gastos por Servicios Personales en relación a la
 Inversión de la Institución**
 (Cifras en millones de Lempiras)



Dirección General de Instituciones Descentralizadas (DGID)

Informe de Recursos Humanos del Sector Público Descentralizado a Diciembre 2018

EMPRESA NACIONAL PORTUARIA (ENP)

EMPRESA NACIONAL PORTUARIA (ENP)

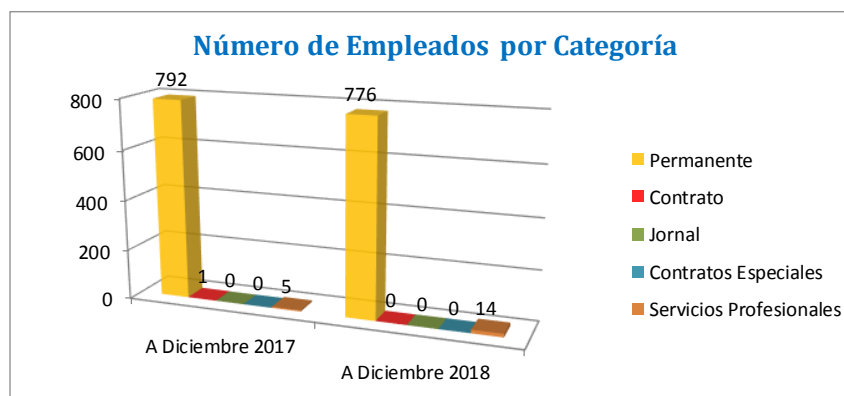
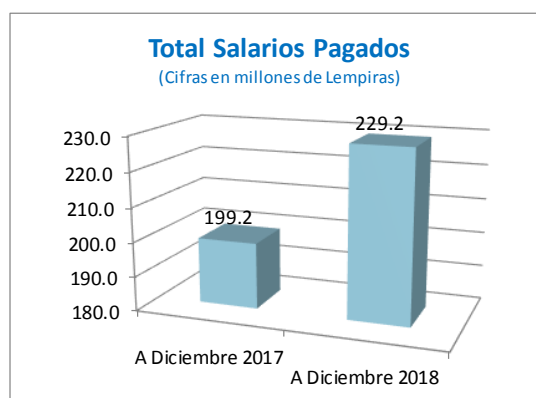
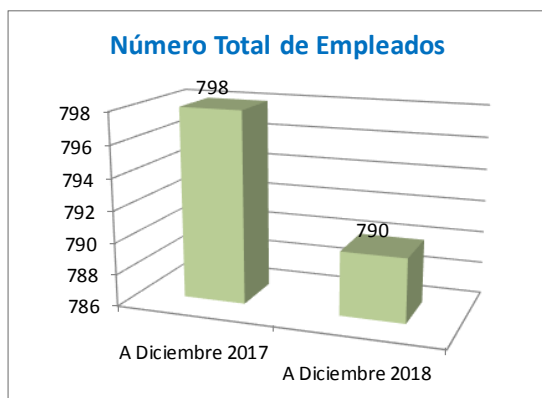
PERSONAL Y SUELDOS PAGADOS

DICIEMBRE 2017 - DICIEMBRE 2018

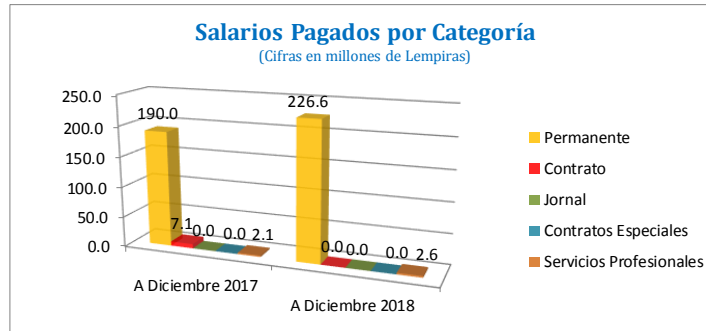
(Salarios en millones de Lempiras)

Concepto	A Diciembre 2017		A Diciembre 2018		Variación Empleados		Variación Sueldos	
	Empleados	Sueldos	Empleados	Sueldos	Absoluta	Relativa	Absoluta	Relativa
Permanente	792	190.0	776	226.6	-16	-2%	36.6	19%
Contrato	1	7.1	0	0.0	-1	-100%	-7.1	-100%
Jornal	0	0.0	0	0.0	0	-	0.0	-
Subtotal	793	197.1	776	226.6	-17	-2%	29.5	15%
Contratos Especiales	0	0.0	0	0.0	0	-	0.0	-
Servicios Profesionales	5	2.1	14	2.6	9	180%	0.5	24%
Subtotal	5	2.1	14	2.6	9	180%	0.5	24%
TOTAL	798	199.2	790	229.2	-8	-1%	30.0	15%

Fuente: Reporte brindado por ENP



Dirección General de Instituciones Descentralizadas (DGID)
Informe de Recursos Humanos del Sector Público Descentralizado a Diciembre 2018

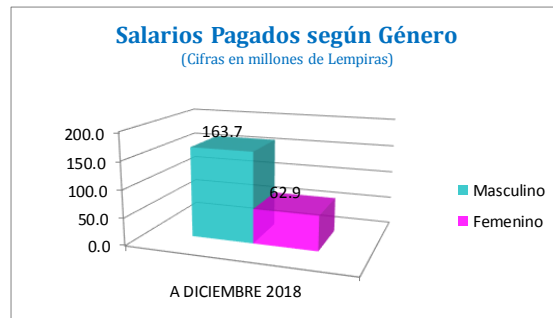
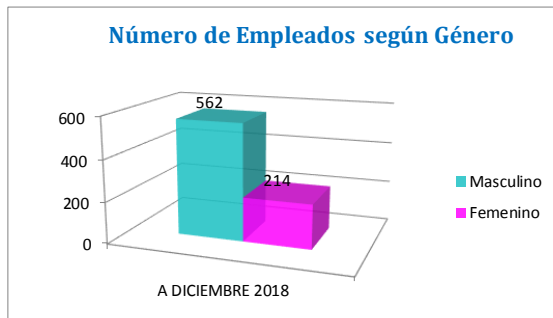


EMPRESA NACIONAL PORTUARIA (ENP)
PERSONAL Y SUELDOS PAGADOS SEGÚN GÉNERO
A DICIEMBRE 2018

(Salarios en millones de Lempiras)

Concepto	Género Masculino		Género Femenino		Total		% Masculino		% Femenino	
	Plazas	Sueldos	Plazas	Sueldos	Plazas	Sueldos	Plazas	Sueldos	Plazas	Sueldos
Permanente	562	163.7	214	62.9	776	226.6	72%	72%	28%	28%
Contrato	0	0.0	0	0.0	0	0.0	-	100%	-	0%
Jornal	0	0.0	0	0.0	0	0.0	-	-	-	-
TOTAL	562	163.7	214	62.9	776	226.6	72%	72%	28%	28%

Fuente: Reporte brindado por ENP



Dirección General de Instituciones Descentralizadas (DGID)

Informe de Recursos Humanos del Sector Público Descentralizado a Diciembre 2018

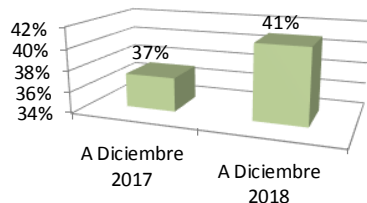
**EMPRESA NACIONAL PORTUARIA (ENP)
EJECUCIÓN PRESUPUESTARIA ACUMULADA
DICIEMBRE 2017 - DICIEMBRE 2018**

(Cifras en millones de Lempiras)

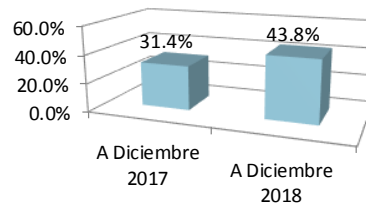
Periodo	Ingreso Corriente	Gasto Corriente	Servicios Personales	Inversión	Relación de los Servicios Personales vs	
					Ingreso Corriente	Gasto Corriente
A Diciembre 2017	1,142.4	1,352.4	424.7	80.9	37%	31.4%
A Diciembre 2018	1,089.4	1,019.4	446.4	53.9	41%	43.8%

Fuente: Reporte brindado por ENP

**Servicios Personales como
pocentaje del Ingreso Corriente**

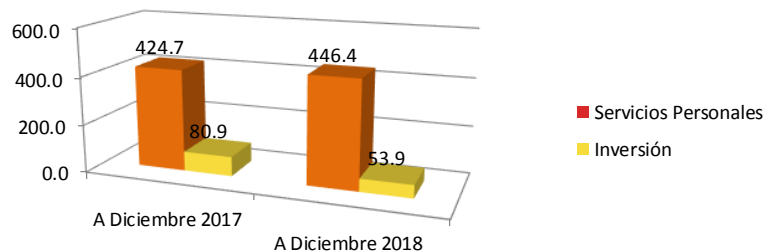


**Servicios Personales como
pocentaje del Gasto Corriente**



**Gastos por Servicios Personales en relación a la
Inversión de la Institución**

(Cifras en millones de Lempiras)



Dirección General de Instituciones Descentralizadas (DGID)

Informe de Recursos Humanos del Sector Público Descentralizado a Diciembre 2018

INSTITUTO NACIONAL AGRARIO (INA)

INSTITUTO NACIONAL AGRARIO (INA)

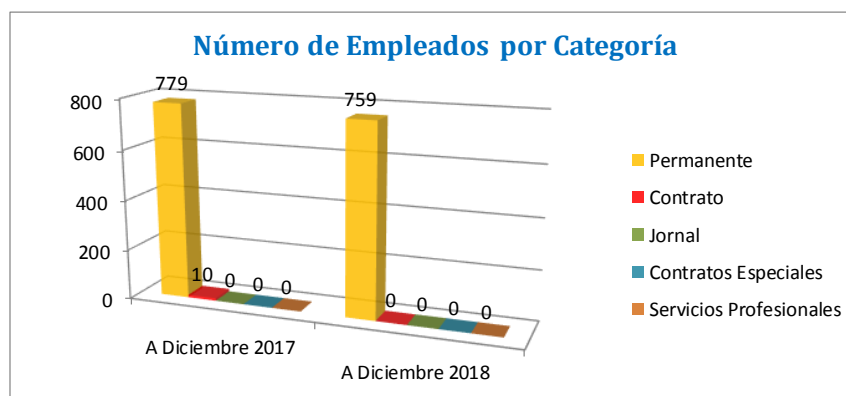
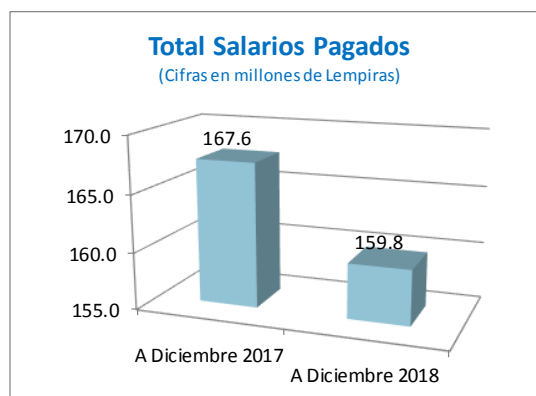
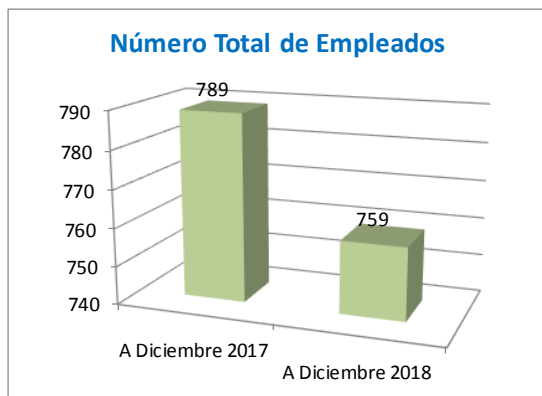
PERSONAL Y SUELDOS PAGADOS

DICIEMBRE 2017 - DICIEMBRE 2018

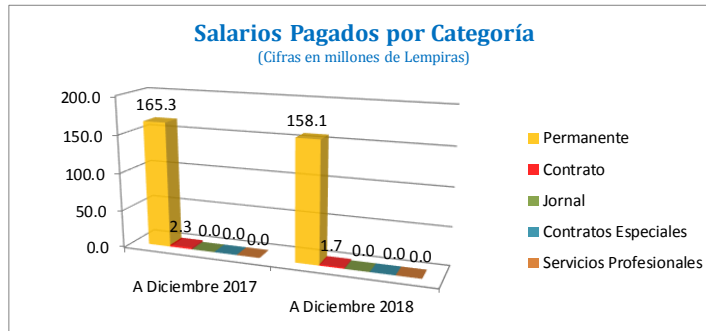
(Salarios en millones de Lempiras)

Concepto	A Diciembre 2017		A Diciembre 2018		Variación Empleados		Variación Sueldos	
	Empleados	Sueldos	Empleados	Sueldos	Absoluta	Relativa	Absoluta	Relativa
Permanente	779	165.3	759	158.1	-20	-3%	-7.2	-4%
Contrato	10	2.3	0	1.7	-10	-100%	-0.6	-26%
Jornal	0	0.0	0	0.0	0	-	0.0	-
Subtotal	789	167.6	759	159.8	-30	-4%	-7.8	-5%
Contratos Especiales	0	0.0	0	0.0	0	-	0.0	-
Servicios Profesionales	0	0.0	0	0.0	0	-	0.0	-
Subtotal	0	0.0	0	0.0	0	-	0.0	-
TOTAL	789	167.6	759	159.8	-30	-4%	-7.8	-5%

Fuente: Reporte brindado por INA



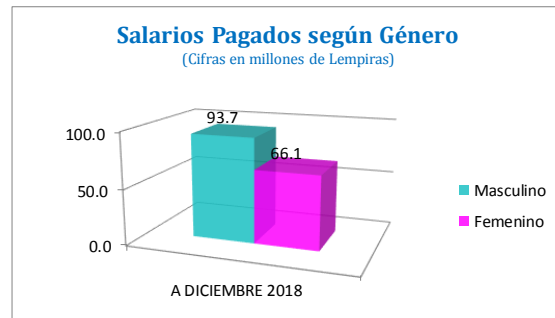
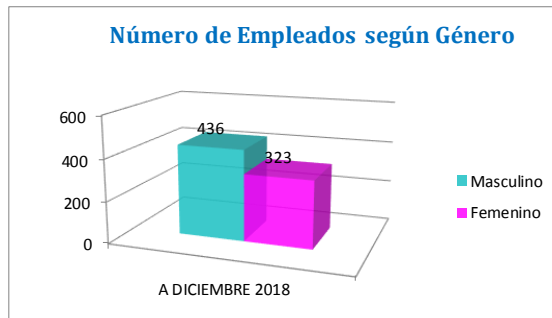
Dirección General de Instituciones Descentralizadas (DGID)
Informe de Recursos Humanos del Sector Público Descentralizado a Diciembre 2018



INSTITUTO NACIONAL AGRARIO (INA)
PERSONAL Y SUELDOS PAGADOS SEGÚN GÉNERO
A DICIEMBRE 2018
(Salarios en millones de Lempiras)

Concepto	Género Masculino		Género Femenino		Total		% Masculino		% Femenino	
	Plazas	Sueldos	Plazas	Sueldos	Plazas	Sueldos	Plazas	Sueldos	Plazas	Sueldos
Permanente	436	92.2	323	65.9	759	158.1	57%	58%	43%	42%
Contrato	0	1.5	0	0.2	0	1.700	-	88%	-	12%
Jornal	0	0.0	0	0.0	0	0.0	-	-	-	-
TOTAL	436	93.7	323	66.1	759	159.8	57%	59%	43%	41%

Fuente: Reporte brindado por INA



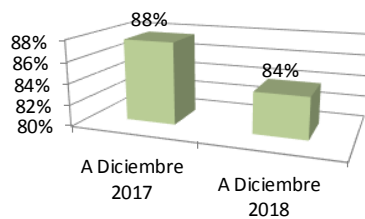
Dirección General de Instituciones Descentralizadas (DGID)
 Informe de Recursos Humanos del Sector Público Descentralizado a Diciembre 2018

INSTITUTO NACIONAL AGRARIO (INA)
EJECUCIÓN PRESUPUESTARIA ACUMULADA
DICIEMBRE 2017 - DICIEMBRE 2018
 (Cifras en millones de Lempiras)

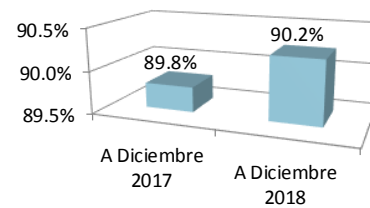
Periodo	Ingreso Corriente	Gasto Corriente	Servicios Personales	Inversión	Relación de los Servicios Personales vs	
					Ingreso Corriente	Gasto Corriente
A Diciembre 2017	333.3	325.4	292.2	14.1	88%	89.8%
A Diciembre 2018	423.9	393.8	355.4	77.9	84%	90.2%

Fuente: Reporte brindado por INA

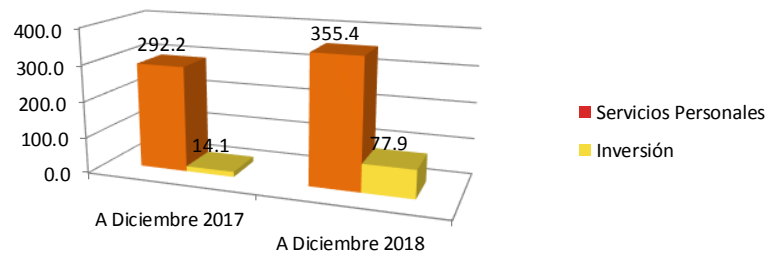
**Servicios Personales como
 porcentaje del Ingreso Corriente**



**Servicios Personales como
 porcentaje del Gasto Corriente**



**Gastos por Servicios Personales en relación a la
 Inversión de la Institución**
 (Cifras en millones de Lempiras)



Dirección General de Instituciones Descentralizadas (DGID)

Informe de Recursos Humanos del Sector Público Descentralizado a Diciembre 2018

INSTITUTO NACIONAL DE FORMACIÓN PROFESIONAL (INFOP)

INSTITUTO NACIONAL DE FORMACIÓN PROFESIONAL (INFOP)

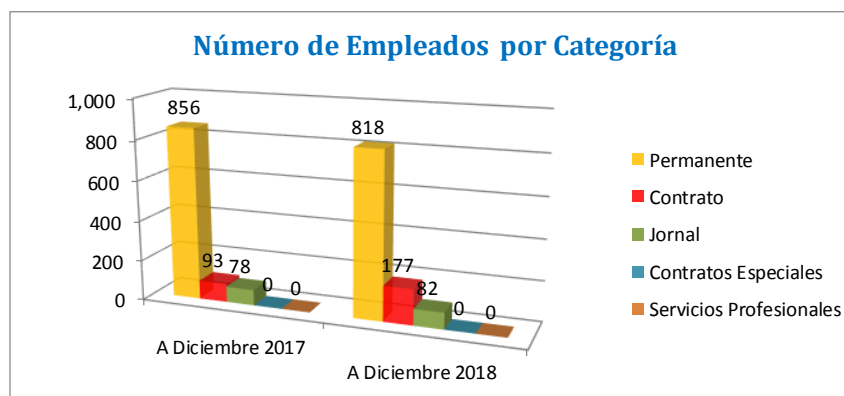
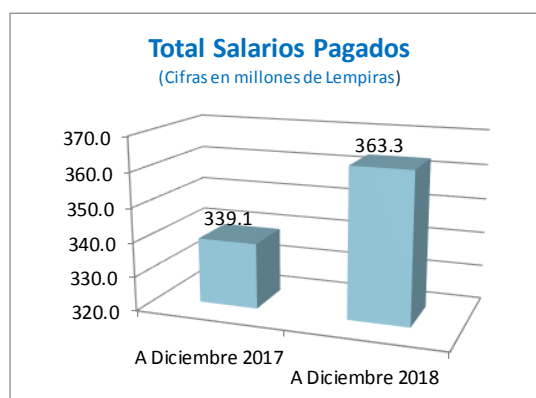
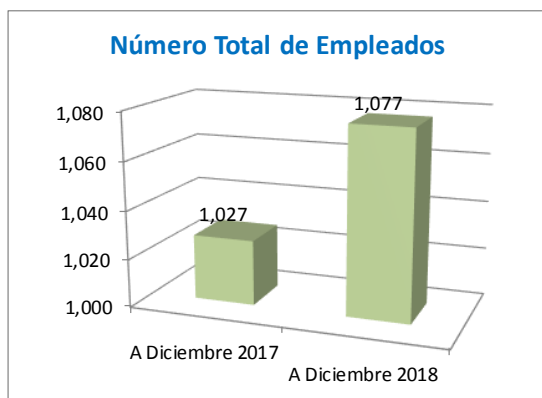
PERSONAL Y SUELDOS PAGADOS

DICIEMBRE 2017 - DICIEMBRE 2018

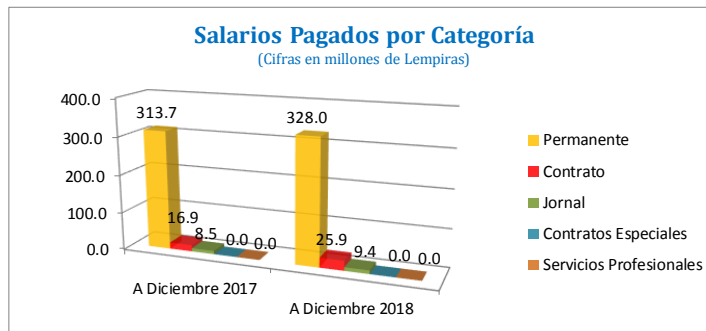
(Salarios en millones de Lempiras)

Concepto	A Diciembre 2017		A Diciembre 2018		Variación Empleados		Variación Sueldos	
	Empleados	Sueldos	Empleados	Sueldos	Absoluta	Relativa	Absoluta	Relativa
Permanente	856	313.7	818	328.0	-38	-4%	14.3	5%
Contrato	93	16.9	177	25.9	84	90%	9.0	53%
Jornal	78	8.5	82	9.4	4	5%	0.9	11%
Subtotal	1,027	339.1	1,077	363.3	50	5%	24.2	7%
Contratos Especiales	0	0.0	0	0.0	0	-	0.0	-
Servicios Profesionales	0	0.0	0	0.0	0	-	0.0	-
Subtotal	0	0.0	0	0.0	0	-	0.0	-
TOTAL	1,027	339.1	1,077	363.3	50	5%	24.2	7.1%

Fuente: Reporte brindado por INFOP



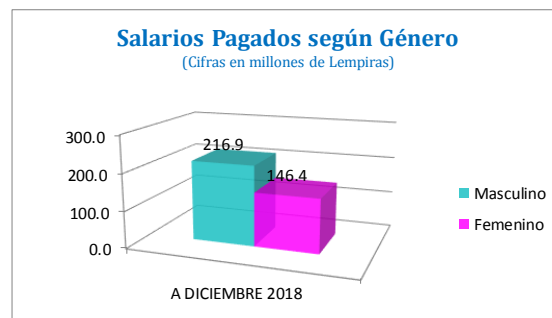
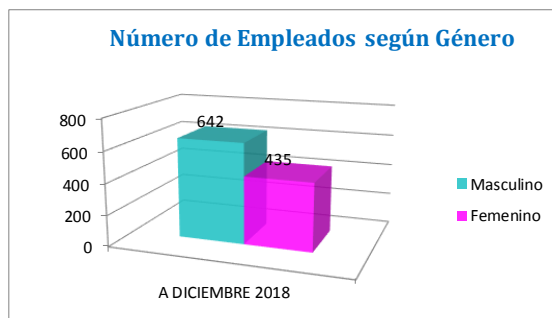
Dirección General de Instituciones Descentralizadas (DGID)
Informe de Recursos Humanos del Sector Público Descentralizado a Diciembre 2018



INSTITUTO NACIONAL DE FORMACIÓN PROFESIONAL (INFOP)
PERSONAL Y SUELDOS PAGADOS SEGÚN GÉNERO
A DICIEMBRE 2018
(Salarios en millones de Lempiras)

Concepto	Género Masculino		Género Femenino		Total		% Masculino		% Femenino	
	Plazas	Sueldos	Plazas	Sueldos	Plazas	Sueldos	Plazas	Sueldos	Plazas	Sueldos
Permanente	490	196.3	328	131.7	818	328.0	60%	60%	40%	40%
Contrato	89	13.4	88	12.5	177	25.9	50%	52%	50%	48%
Jornal	63	7.2	19	2.2	82	9.4	77%	77%	23%	23%
TOTAL	642	216.9	435	146.4	1,077	363.3	60%	60%	40%	40%

Fuente: Reporte brindado por INFOP



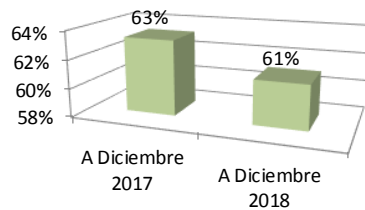
Dirección General de Instituciones Descentralizadas (DGID)
 Informe de Recursos Humanos del Sector Público Descentralizado a Diciembre 2018

INSTITUTO NACIONAL DE FORMACIÓN PROFESIONAL (INFOP)
EJECUCIÓN PRESUPUESTARIA ACUMULADA
DICIEMBRE 2017 - DICIEMBRE 2018
 (Cifras en millones de Lempiras)

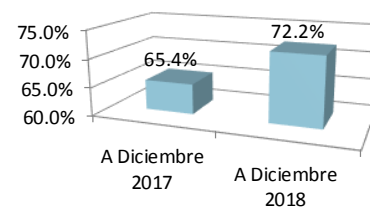
Periodo	Ingreso Corriente	Gasto Corriente	Servicios Personales	Inversión	Relación de los Servicios Personales vs	
					Ingreso Corriente	Gasto Corriente
A Diciembre 2017	938.6	908.7	593.9	12.3	63%	65.4%
A Diciembre 2018	1,034.7	875.6	632.1	23.8	61%	72.2%

Fuente: Reporte brindado por INFOP

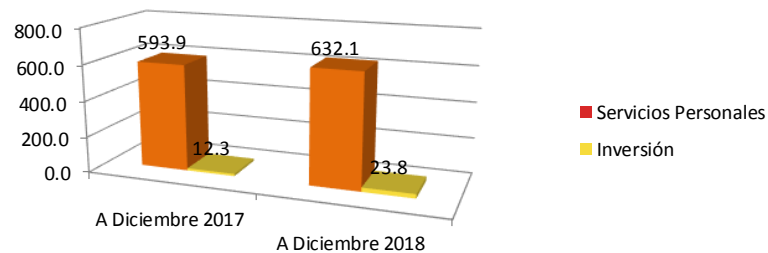
**Servicios Personales como
 porcentaje del Ingreso Corriente**



**Servicios Personales como
 porcentaje del Gasto Corriente**



**Gastos por Servicios Personales en relación a la
 Inversión de la Institución**
 (Cifras en millones de Lempiras)



Dirección General de Instituciones Descentralizadas (DGID)

Informe de Recursos Humanos del Sector Público Descentralizado a Diciembre 2018

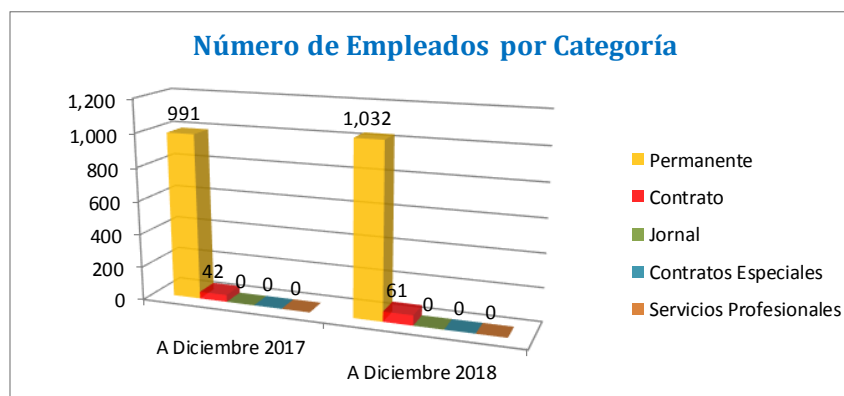
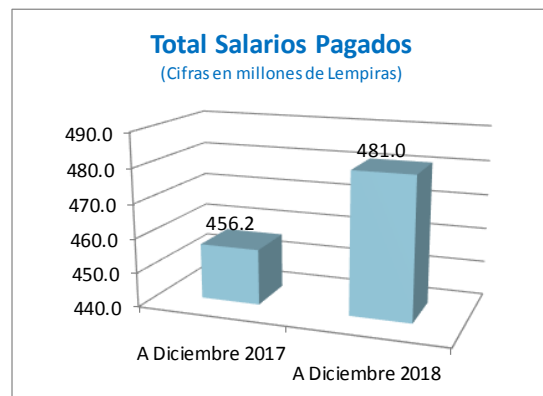
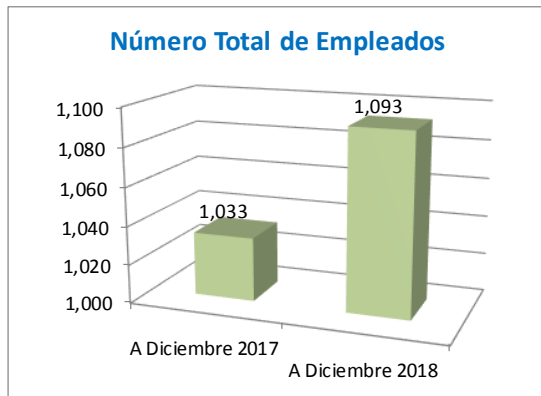
BANCO CENTRAL DE HONDURAS (BCH)

BANCO CENTRAL DE HONDURAS (BCH) PERSONAL Y SUELDOS PAGADOS DICIEMBRE 2017 - DICIEMBRE 2018

(Salarios en millones de Lempiras)

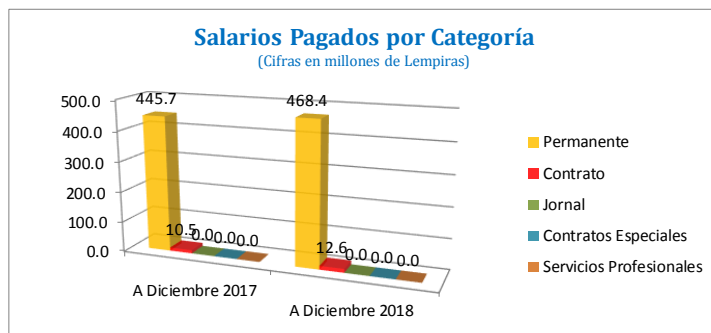
Concepto	A Diciembre 2017		A Diciembre 2018		Variación Empleados		Variación Sueldos	
	Empleados	Sueldos	Empleados	Sueldos	Absoluta	Relativa	Absoluta	Relativa
Permanente	991	445.7	1,032	468.4	41	4%	22.7	5%
Contrato	42	10.5	61	12.6	19	45%	2.1	20%
Jornal	0	0.0	0	0.0	0	-	0.0	-
Subtotal	1,033	456.2	1,093	481.0	60	6%	24.8	5%
Contratos Especiales	0	0.0	0	0.0	0	-	0.0	-
Servicios Profesionales	0	0.0	0	0.0	0	-	0.0	-
Subtotal	0	0.0	0	0.0	0	-	0.0	-
TOTAL	1,033	456.2	1,093	481.0	60	6%	24.8	5%

Fuente: Reporte brindado por BCH



Dirección General de Instituciones Descentralizadas (DGID)

Informe de Recursos Humanos del Sector Público Descentralizado a Diciembre 2018

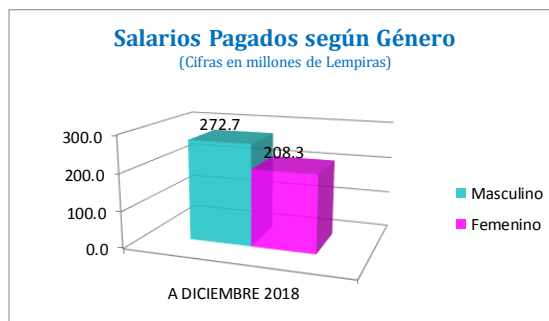
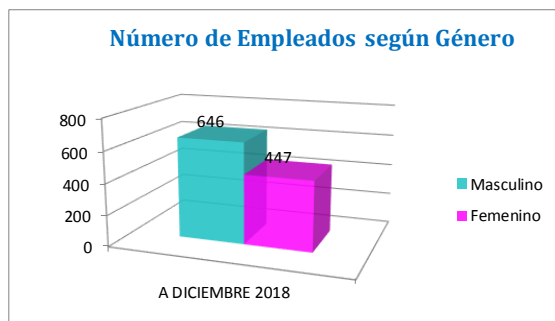


BANCO CENTRAL DE HONDURAS (BCH)
PERSONAL Y SUELDOS PAGADOS SEGÚN GÉNERO
A DICIEMBRE 2018

(Salarios en millones de Lempiras)

Concepto	Género Masculino		Género Femenino		Total		% Masculino		% Femenino	
	Plazas	Sueldos	Plazas	Sueldos	Plazas	Sueldos	Plazas	Sueldos	Plazas	Sueldos
Permanente	612	264.9	420	203.5	1,032	468.4	59%	57%	41%	43%
Contrato	34	7.8	27	4.8	61	12.6	56%	62%	44%	38%
Jornal	0	0.0	0	0.0	0	0.0	-	-	-	-
TOTAL	646	272.7	447	208.3	1,093	481.0	59%	57%	41%	43%

Fuente: Reporte brindado por BCH



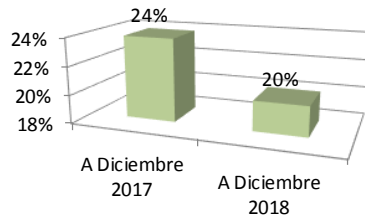
Dirección General de Instituciones Descentralizadas (DGID)
 Informe de Recursos Humanos del Sector Público Descentralizado a Diciembre 2018

BANCO CENTRAL DE HONDURAS (BCH)
EJECUCIÓN PRESUPUESTARIA ACUMULADA
DICIEMBRE 2017 - DICIEMBRE 2018
 (Cifras en millones de Lempiras)

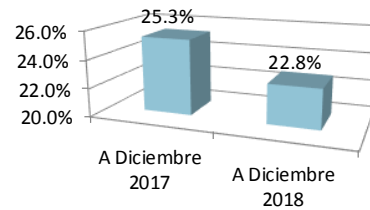
Periodo	Ingreso Corriente	Gasto Corriente	Servicios Personales	Inversión	Relación de los Servicios Personales vs	
					Ingreso Corriente	Gasto Corriente
A Diciembre 2017	4,886.7	4,601.6	1,165.9	156.7	24%	25.3%
A Diciembre 2018	6,301.4	5,561.1	1,267.1	83.6	20%	22.8%

Fuente: Reporte brindado por BCH

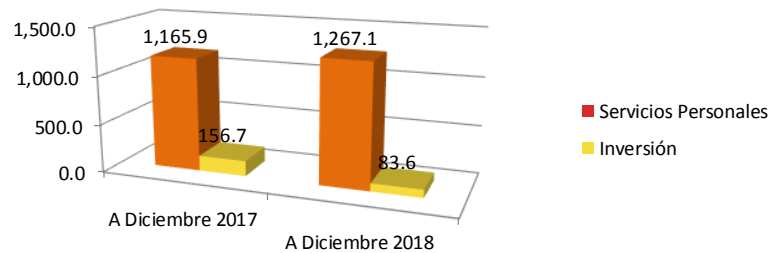
**Servicios Personales como
 porcentaje del Ingreso Corriente**



**Servicios Personales como
 porcentaje del Gasto Corriente**



**Gastos por Servicios Personales en relación a la
 Inversión de la Institución**
 (Cifras en millones de Lempiras)



Dirección General de Instituciones Descentralizadas (DGID)

Informe de Recursos Humanos del Sector Público Descentralizado a Diciembre 2018

UNIVERSIDAD PEDAGÓGICA NACIONAL FRANCISCO MORAZÁN (UPNFM)

UNIVERSIDAD PEDAGÓGICA NACIONAL FRANCISCO MORAZÁN (UPNFM)

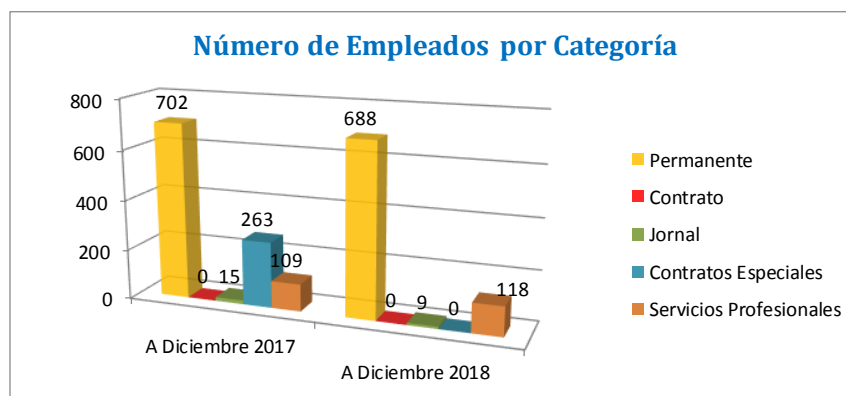
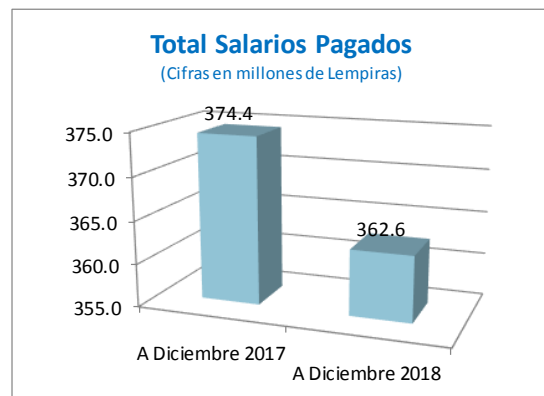
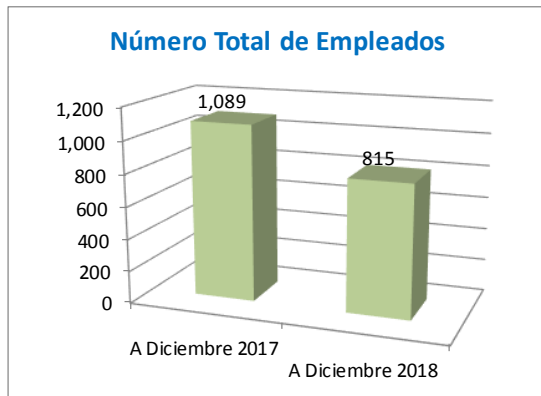
PERSONAL Y SUELDOS PAGADOS

DICIEMBRE 2017 - DICIEMBRE 2018

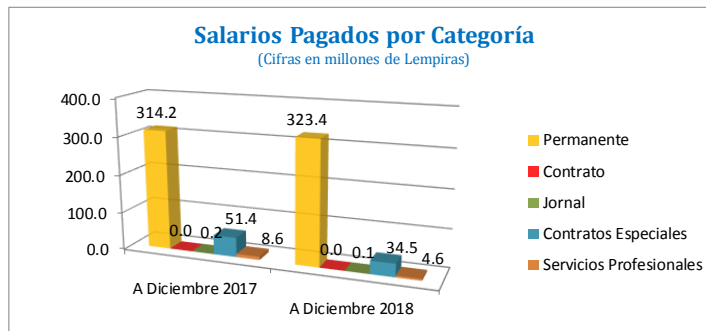
(Salarios en millones de Lempiras)

Concepto	A Diciembre 2017		A Diciembre 2018		Variación Empleados		Variación Sueldos	
	Empleados	Sueldos	Empleados	Sueldos	Absoluta	Relativa	Absoluta	Relativa
Permanente	702	314.2	688	323.4	-14	-2%	9.2	3%
Contrato	0	0.0	0	0.0	0	-	0.0	-
Jornal	15	0.2	9	0.1	-6	-40%	-0.1	-35%
Subtotal	717	314.4	697	323.5	-20	-3%	9.1	3%
Contratos Especiales	263	51.4	0	34.5	-263	-100%	-16.9	-33%
Servicios Profesionales	109	8.6	118	4.6	9	8%	-4.0	-47%
Subtotal	372	60.0	118	39.1	-254	-68%	-20.9	-35%
TOTAL	1,089	374.4	815	362.6	-274	-25%	-11.8	-3%

Fuente: Reporte brindado por UPNFM



Dirección General de Instituciones Descentralizadas (DGID)
Informe de Recursos Humanos del Sector Público Descentralizado a Diciembre 2018

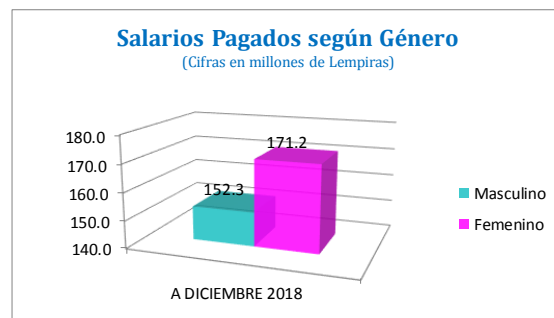
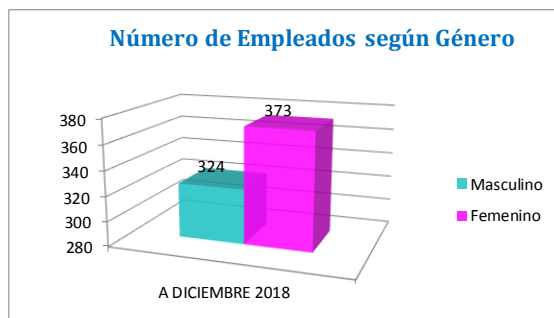


UNIVERSIDAD PEDAGÓGICA NACIONAL FRANCISCO MORAZÁN (UPNFM)
PERSONAL Y SUELDOS PAGADOS SEGÚN GÉNERO
A DICIEMBRE 2018

(Salarios en millones de Lempiras)

Concepto	Género Masculino		Género Femenino		Total		% Masculino		% Femenino	
	Plazas	Sueldos	Plazas	Sueldos	Plazas	Sueldos	Plazas	Sueldos	Plazas	Sueldos
Permanente	321	152.2	367	171.2	688	323.4	47%	47%	53%	53%
Contrato	0	0.0	0	0.0	0	0.0	-	-	-	-
Jornal	3	0.1	6	0.0	9	0.1	33%	69%	67%	31%
TOTAL	324	152.3	373	171.2	697	323.5	46%	47%	54%	53%

Fuente: Reporte brindado por UPNFM



Dirección General de Instituciones Descentralizadas (DGID)

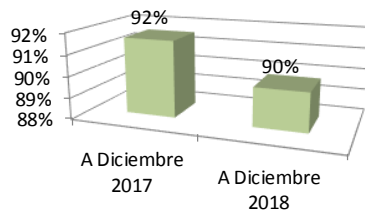
Informe de Recursos Humanos del Sector Público Descentralizado a Diciembre 2018

UNIVERSIDAD PEDAGÓGICA NACIONAL FRANCISCO MORAZÁN (UPNFM)
EJECUCIÓN PRESUPUESTARIA ACUMULADA
DICIEMBRE 2017 - DICIEMBRE 2018
 (Cifras en millones de Lempiras)

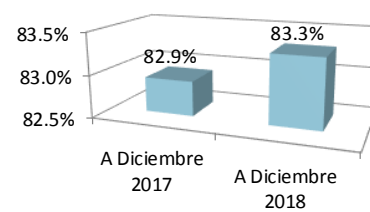
Periodo	Ingreso Corriente	Gasto Corriente	Servicios Personales	Inversión	Relación de los Servicios Personales vs	
					Ingreso Corriente	Gasto Corriente
A Diciembre 2017	535.1	591.1	490.1	56.9	92%	82.9%
A Diciembre 2018	544.8	587.3	489.3	14.1	90%	83.3%

Fuente: Reporte brindado por UPNFM

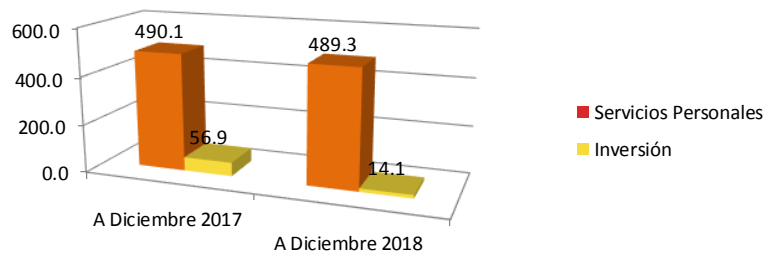
**Servicios Personales como
pocentaje del Ingreso Corriente**



**Servicios Personales como
pocentaje del Gasto Corriente**



**Gastos por Servicios Personales en relación a la
 Inversión de la Institución**
 (Cifras en millones de Lempiras)



Dirección General de Instituciones Descentralizadas (DGID)

Informe de Recursos Humanos del Sector Público Descentralizado a Diciembre 2018

BANCO NACIONAL DE DESARROLLO AGRÍCOLA (BANADESA)

BANCO NACIONAL DE DESARROLLO AGRÍCOLA (BANADESA)

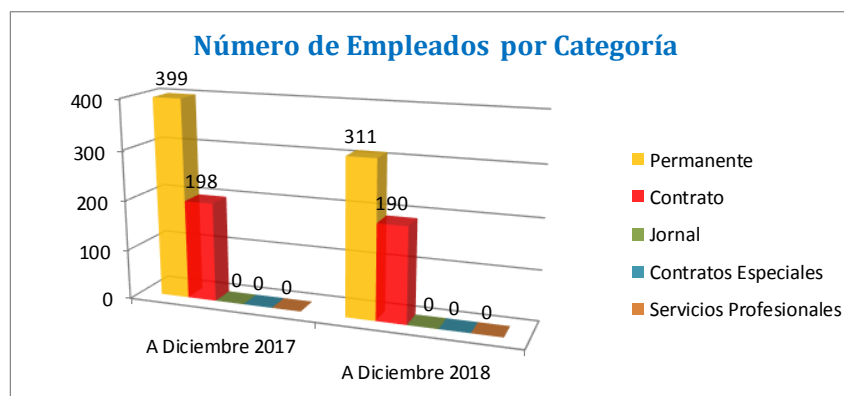
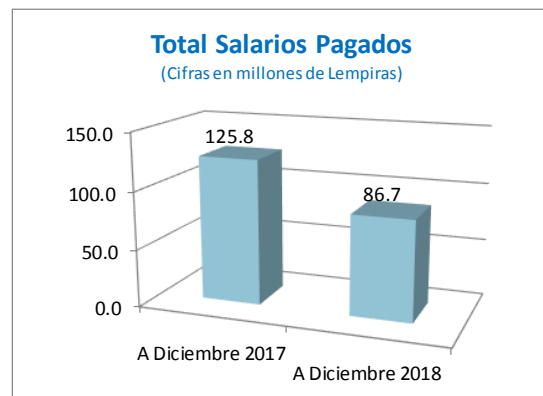
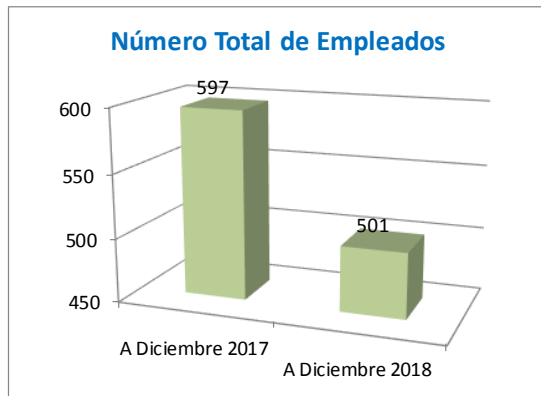
PERSONAL Y SUELDOS PAGADOS

DICIEMBRE 2017 - DICIEMBRE 2018

(Salarios en millones de Lempiras)

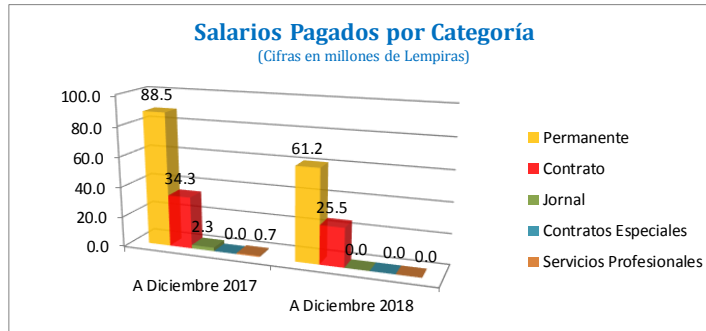
Concepto	A Diciembre 2017		A Diciembre 2018		Variación Empleados		Variación Sueldos	
	Empleados	Sueldos	Empleados	Sueldos	Absoluta	Relativa	Absoluta	Relativa
Permanente	399	88.5	311	61.2	-88	-22%	-27.3	-31%
Contrato	198	34.3	190	25.5	-8	-4%	-8.8	-26%
Jornal	0	2.3	0	0.0	0	-	-2.3	-100%
Subtotal	597	125.1	501	86.7	-96	-16%	-38.4	-31%
Contratos Especiales	0	0.0	0	0.0	0	-	0.0	-
Servicios Profesionales	0	0.7	0	0.0	0	-	-0.7	-100%
Subtotal	0	0.7	0	0.0	0	-	-0.7	-100%
TOTAL	597	125.8	501	86.7	-96	-16%	-39.1	-31%

Fuente: Reporte brindado por BANADESA



Dirección General de Instituciones Descentralizadas (DGID)

Informe de Recursos Humanos del Sector Público Descentralizado a Diciembre 2018

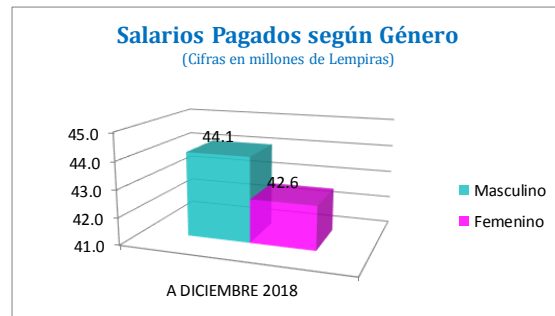
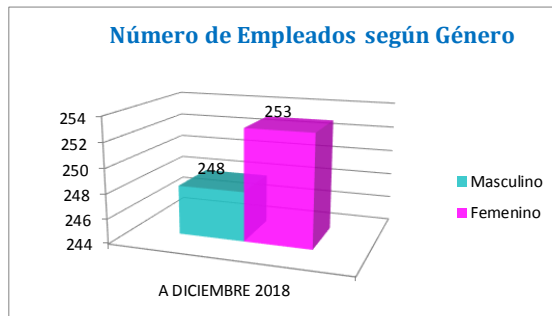


BANCO NACIONAL DE DESARROLLO AGRÍCOLA (BANADESA)
PERSONAL Y SUELDOS PAGADOS SEGÚN GÉNERO
A DICIEMBRE 2018

(Salarios en millones de Lempiras)

Concepto	Género Masculino		Género Femenino		Total		% Masculino		% Femenino	
	Plazas	Sueldos	Plazas	Sueldos	Plazas	Sueldos	Plazas	Sueldos	Plazas	Sueldos
Permanente	151	31.2	160	30.0	311	61.2	49%	51%	51%	49%
Contrato	97	12.9	93	12.6	190	25.5	51%	51%	49%	49%
Jornal	0	0.0	0	0.0	0	0.0	-	-	-	-
TOTAL	248	44.1	253	42.6	501	86.7	50%	51%	50%	49%

Fuente: Reporte brindado por BANADESA



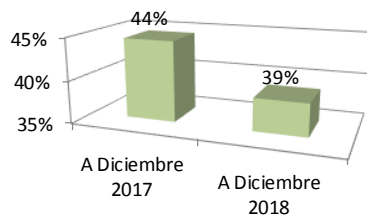
Dirección General de Instituciones Descentralizadas (DGID)
 Informe de Recursos Humanos del Sector Público Descentralizado a Diciembre 2018

BANCO NACIONAL DE DESARROLLO AGRÍCOLA (BANADESA)
EJECUCIÓN PRESUPUESTARIA ACUMULADA
DICIEMBRE 2017 - DICIEMBRE 2018
 (Cifras en millones de Lempiras)

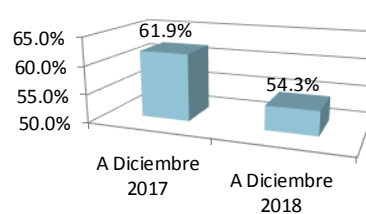
Periodo	Ingreso Corriente	Gasto Corriente	Servicios Personales	Inversión	Relación de los Servicios Personales vs	
					Ingreso Corriente	Gasto Corriente
A Diciembre 2017	480.2	345.1	213.6	1.3	44%	61.9%
A Diciembre 2018	329.3	235.5	127.8	3.0	39%	54.3%

Fuente: Reporte brindado por BANADESA

**Servicios Personales como
 porcentaje del Ingreso Corriente**

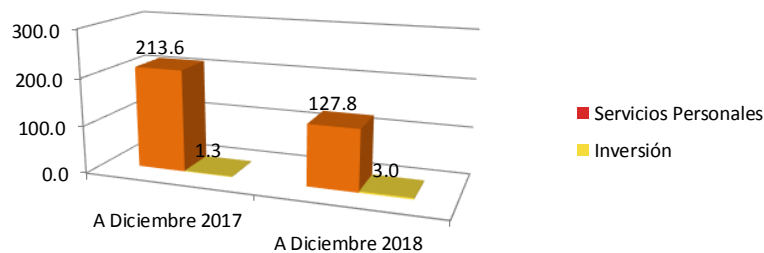


**Servicios Personales como
 porcentaje del Gasto Corriente**



**Gastos por Servicios Personales en relación a la
 Inversión de la Institución**

(Cifras en millones de Lempiras)



Dirección General de Instituciones Descentralizadas (DGID)

Informe de Recursos Humanos del Sector Público Descentralizado a Diciembre 2018

EMPRESA DE CORREOS DE HONDURAS (HONDUCOR)

EMPRESA DE CORREOS DE HONDURAS (HONDUCOR)

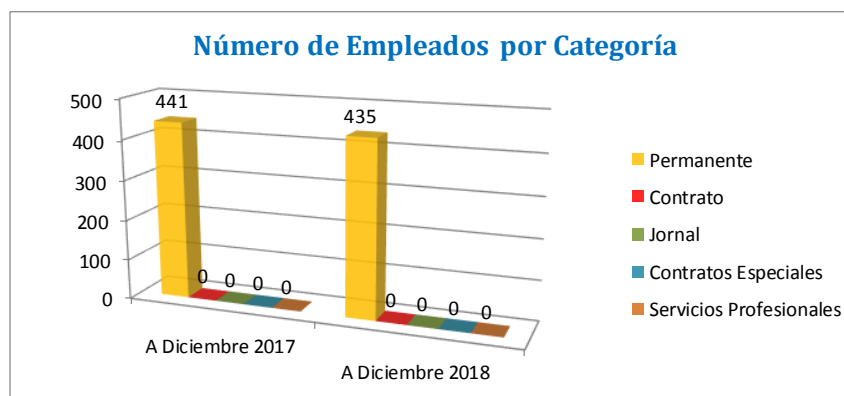
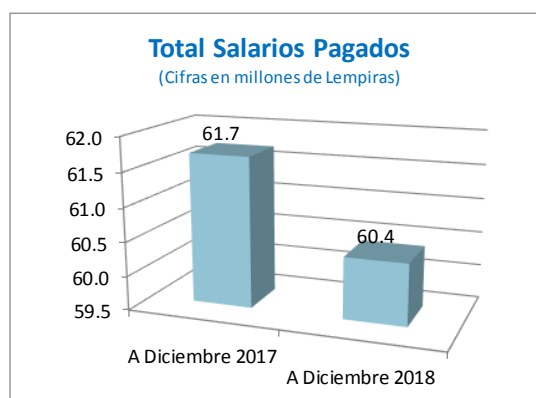
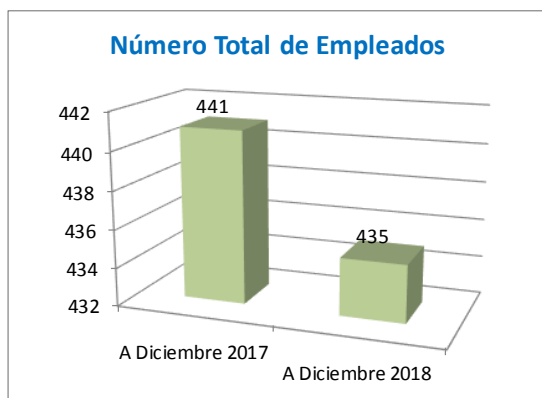
PERSONAL Y SUELDOS PAGADOS

DICIEMBRE 2017 - DICIEMBRE 2018

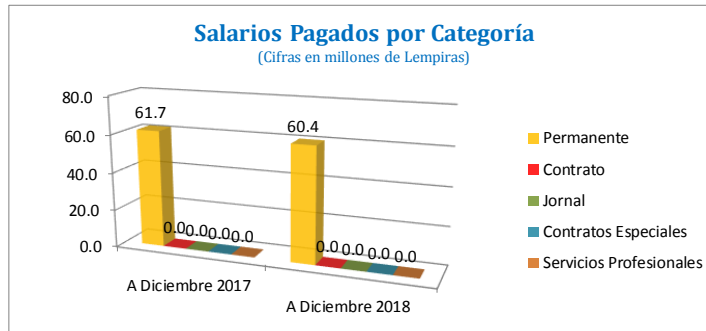
(Salarios en millones de Lempiras)

Concepto	A Diciembre 2017		A Diciembre 2018		Variación Empleados		Variación Sueldos	
	Empleados	Sueldos	Empleados	Sueldos	Absoluta	Relativa	Absoluta	Relativa
Permanente	441	61.7	435	60.4	-6	-1%	-1.3	-2%
Contrato	0	0.0	0	0.0	0	-	0.0	-
Jornal	0	0.0	0	0.0	0	-	0.0	-
Subtotal	441	61.7	435	60.4	-6	-1%	-1.3	-2%
Contratos Especiales	0	0.0	0	0.0	0	-	0.0	-
Servicios Profesionales	0	0.0	0	0.0	0	-	0.0	-
Subtotal	0	0.0	0	0.0	0	-	0.0	-
TOTAL	441	61.7	435	60.4	-6	-1%	-1.3	-2%

Fuente: Reporte brindado por HONDUCOR



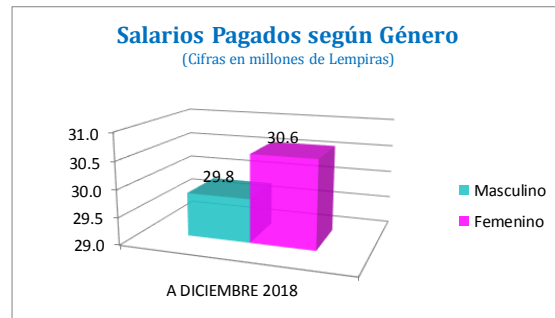
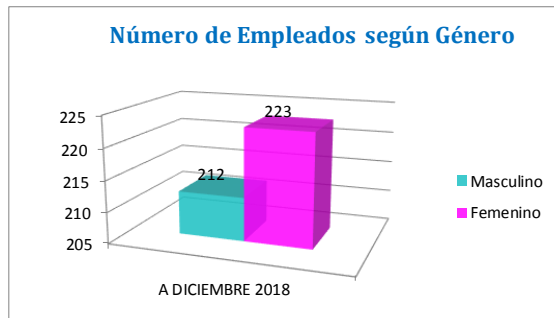
Dirección General de Instituciones Descentralizadas (DGID)
Informe de Recursos Humanos del Sector Público Descentralizado a Diciembre 2018



EMPRESA DE CORREOS DE HONDURAS (HONDUCOR)
PERSONAL Y SUELDOS PAGADOS SEGÚN GÉNERO
A DICIEMBRE 2018
(Salarios en millones de Lempiras)

Concepto	Género Masculino		Género Femenino		Total		% Masculino		% Femenino	
	Plazas	Sueldos	Plazas	Sueldos	Plazas	Sueldos	Plazas	Sueldos	Plazas	Sueldos
Permanente	212	29.8	223	30.6	435	60.4	49%	49%	51%	51%
Contrato	0	0.0	0	0.0	0	0.0	-	-	-	-
Jornal	0	0.0	0	0.0	0	0.0	-	-	-	-
TOTAL	212	29.8	223	30.6	435	60.4	49%	49%	51%	51%

Fuente: Reporte brindado por HONDUCOR



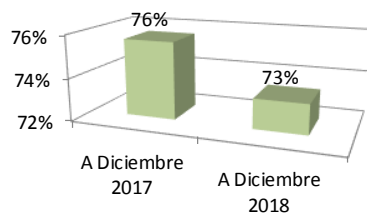
Dirección General de Instituciones Descentralizadas (DGID)
Informe de Recursos Humanos del Sector Público Descentralizado a Diciembre 2018

EMPRESA DE CORREOS DE HONDURAS (HONDUCOR)
EJECUCIÓN PRESUPUESTARIA ACUMULADA
DICIEMBRE 2017 - DICIEMBRE 2018
(Cifras en millones de Lempiras)

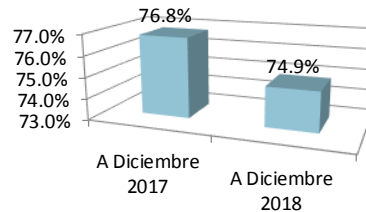
Periodo	Ingreso Corriente	Gasto Corriente	Servicios Personales	Inversión	Relación de los Servicios Personales vs	
					Ingreso Corriente	Gasto Corriente
A Diciembre 2017	125.1	123.2	94.6	1.2	76%	76.8%
A Diciembre 2018	116.5	114.2	85.5	0.1	73%	74.9%

Fuente: Reporte brindado por HONDUCOR

**Servicios Personales como
pocentaje del Ingreso Corriente**

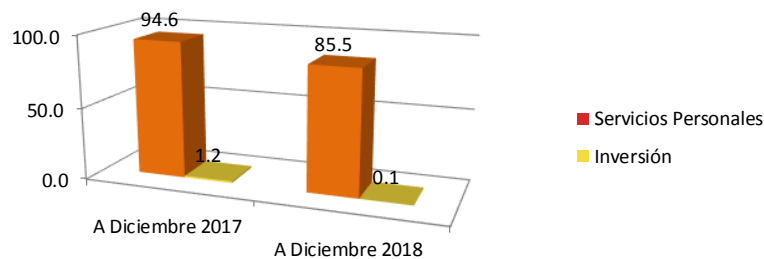


**Servicios Personales como
pocentaje del Gasto Corriente**



**Gastos por Servicios Personales en relación a la
Inversión de la Institución**

(Cifras en millones de Lempiras)



Dirección General de Instituciones Descentralizadas (DGID)

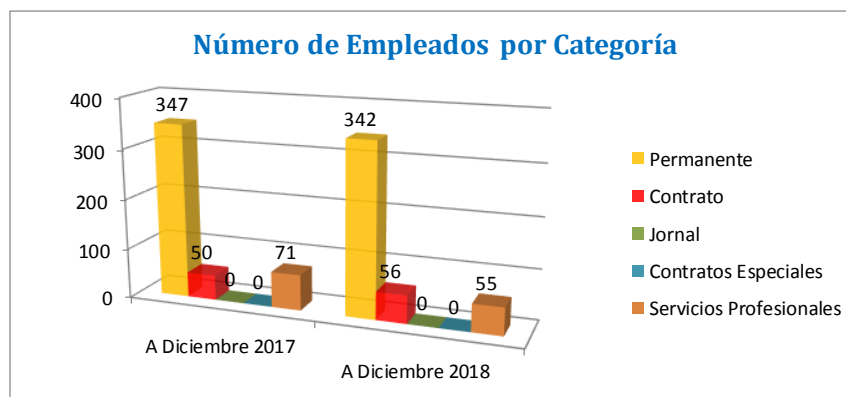
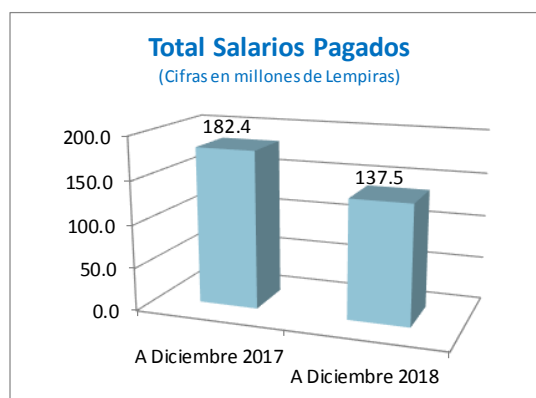
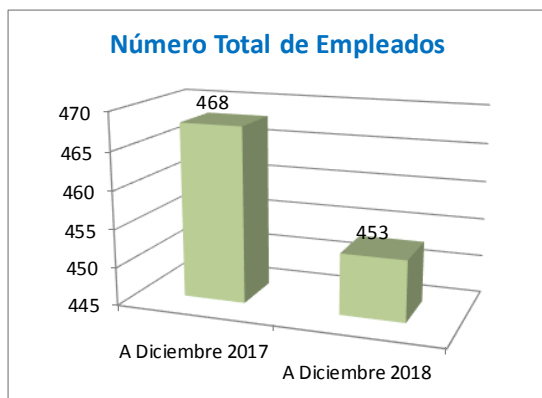
Informe de Recursos Humanos del Sector Público Descentralizado a Diciembre 2018

INSTITUTO NACIONAL DE JUBILACIONES Y PENSIONES DE LOS EMPLEADOS Y FUNCIONARIOS DEL PODER EJECUTIVO (INJUPEMP)

INSTITUTO NACIONAL DE JUBILACIONES Y PENSIONES DE LOS EMPLEADOS Y FUNCIONARIOS DEL PODER EJECUTIVO PERSONAL Y SUELDOS PAGADOS DICIEMBRE 2017 - DICIEMBRE 2018 (Salarios en millones de Lempiras)

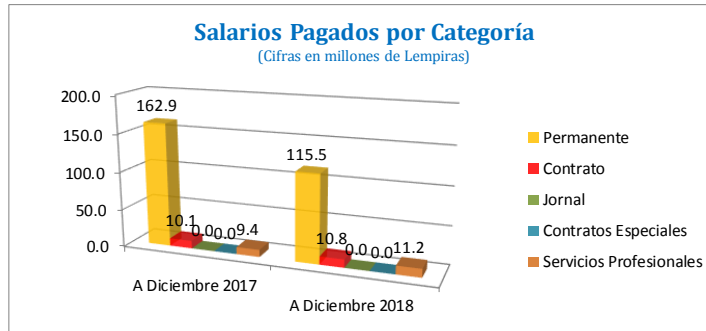
Concepto	A Diciembre 2017		A Diciembre 2018		Variación Empleados		Variación Sueldos	
	Empleados	Sueldos	Empleados	Sueldos	Absoluta	Relativa	Absoluta	Relativa
Permanente	347	162.9	342	115.5	-5	-1%	-47.4	-29%
Contrato	50	10.1	56	10.8	6	12%	0.7	7%
Jornal	0	0.0	0	0.0	0	-	0.0	-
Subtotal	397	173.0	398	126.3	1	0%	-46.7	-27%
Contratos Especiales	0	0.0	0	0.0	0	-	0.0	-
Servicios Profesionales	71	9.4	55	11.2	-16	-23%	1.8	19%
Subtotal	71	9.4	55	11.2	-16	-23%	1.8	19%
TOTAL	468	182.4	453	137.5	-15	-3%	-44.9	-25%

Fuente: Reporte brindado por INJUPEMP



Dirección General de Instituciones Descentralizadas (DGID)

Informe de Recursos Humanos del Sector Público Descentralizado a Diciembre 2018

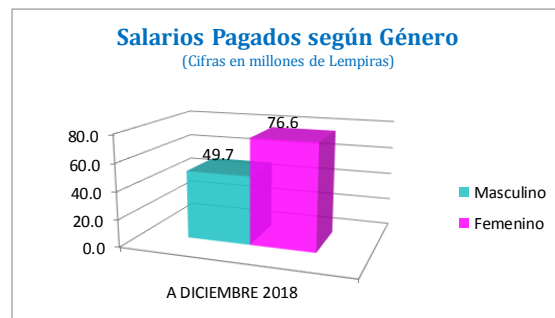
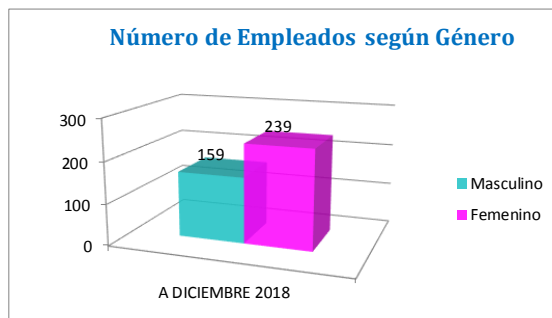


**INSTITUTO NACIONAL DE JUBILACIONES Y PENSIONES DE LOS EMPLEADOS Y FUNCIONARIOS DEL PODER EJECUTIVO
PERSONAL Y SUELDOS PAGADOS SEGÚN GÉNERO
A DICIEMBRE 2018**

(Salarios en millones de Lempiras)

Concepto	Género Masculino		Género Femenino		Total		% Masculino		% Femenino	
	Plazas	Sueldos	Plazas	Sueldos	Plazas	Sueldos	Plazas	Sueldos	Plazas	Sueldos
Permanente	132	44.5	210	71.0	342	115.5	39%	39%	61%	61%
Contrato	27	5.2	29	5.6	56	10.8	48%	48%	52%	52%
Jornal	0	0.0	0	0.0	0	0.0	-	-	-	-
TOTAL	159	49.7	239	76.6	398	126.3	40%	39%	60%	61%

Fuente: Reporte brindado por INJUPEMP



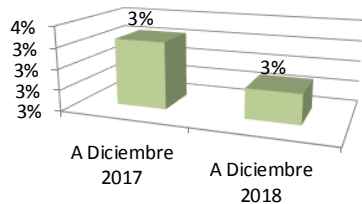
Dirección General de Instituciones Descentralizadas (DGID)
 Informe de Recursos Humanos del Sector Público Descentralizado a Diciembre 2018

INSTITUTO NACIONAL DE JUBILACIONES Y PENSIONES DE LOS EMPLEADOS Y FUNCIONARIOS DEL PODER EJECUTIVO
EJECUCIÓN PRESUPUESTARIA ACUMULADA
DICIEMBRE 2017 - DICIEMBRE 2018
 (Cifras en millones de Lempiras)

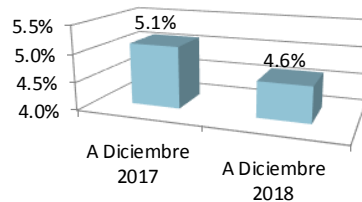
Periodo	Ingreso Corriente	Gasto Corriente	Servicios Personales	Inversión	Relación de los Servicios Personales vs	
					Ingreso Corriente	Gasto Corriente
A Diciembre 2017	5,608.8	3,775.8	192.9	41.8	3%	5.1%
A Diciembre 2018	6,244.3	4,151.4	192.5	43.3	3%	4.6%

Fuente: Reporte brindado por INJUPEMP

**Servicios Personales como
 porcentaje del Ingreso Corriente**

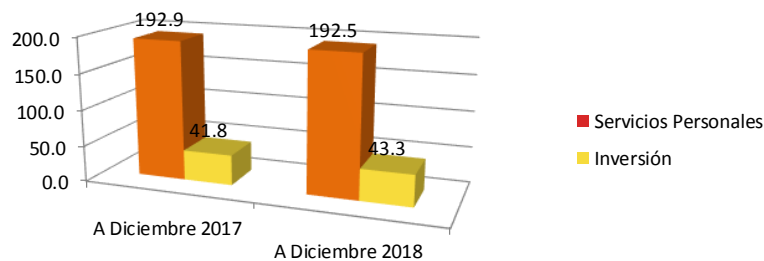


**Servicios Personales como
 porcentaje del Gasto Corriente**



**Gastos por Servicios Personales en relación a la
 Inversión de la Institución**

(Cifras en millones de Lempiras)



Dirección General de Instituciones Descentralizadas (DGID)

Informe de Recursos Humanos del Sector Público Descentralizado a Diciembre 2018

COMISIÓN NACIONAL DE BANCOS Y SEGUROS (CNBS)

COMISIÓN NACIONAL DE BANCOS Y SEGUROS (CNBS)

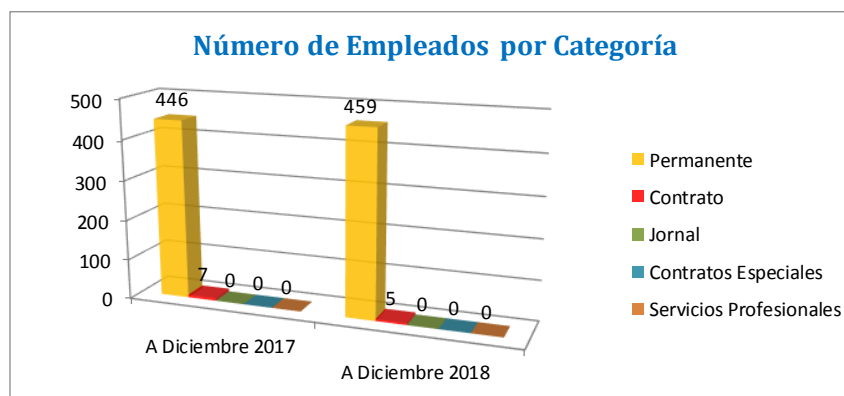
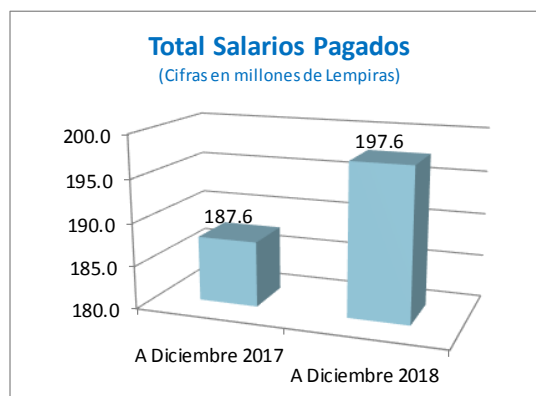
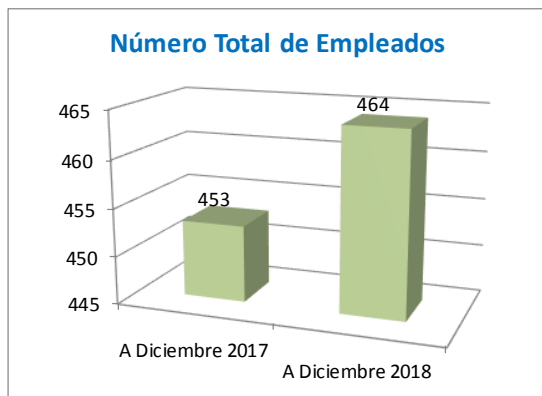
PERSONAL Y SUELDOS PAGADOS

DICIEMBRE 2017 - DICIEMBRE 2018

(Salarios en millones de Lempiras)

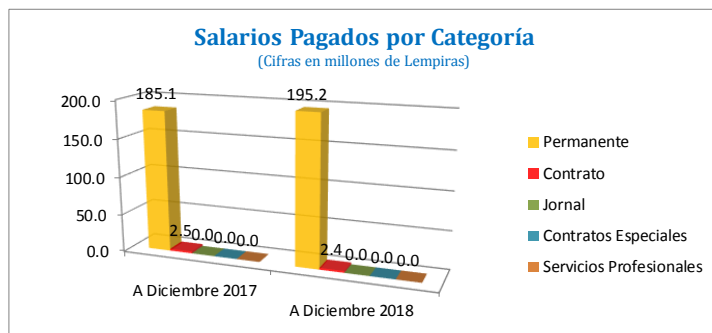
Concepto	A Diciembre 2017		A Diciembre 2018		Variación Empleados		Variación Sueldos	
	Empleados	Sueldos	Empleados	Sueldos	Absoluta	Relativa	Absoluta	Relativa
Permanente	446	185.1	459	195.2	13	3%	10.1	5%
Contrato	7	2.5	5	2.4	-2	-29%	-0.1	-4%
Jornal	0	0.0	0	0.0	0	-	0.0	-
Subtotal	453	187.6	464	197.6	11	2%	10.0	5%
Contratos Especiales	0	0.0	0	0.0	0	-	0.0	-
Servicios Profesionales	0	0.0	0	0.0	0	-	0.0	-
Subtotal	0	0.0	0	0.0	0	-	0.0	-
TOTAL	453	187.6	464	197.6	11	2%	10.0	5%

Fuente: Reporte brindado por CNBS



Dirección General de Instituciones Descentralizadas (DGID)

Informe de Recursos Humanos del Sector Público Descentralizado a Diciembre 2018

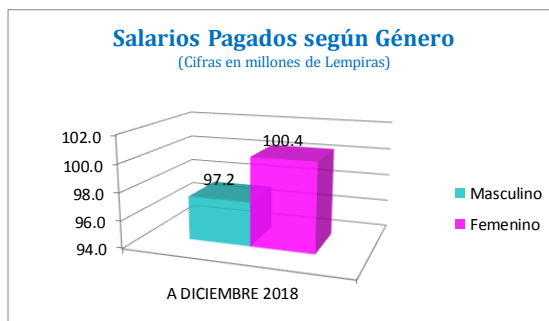
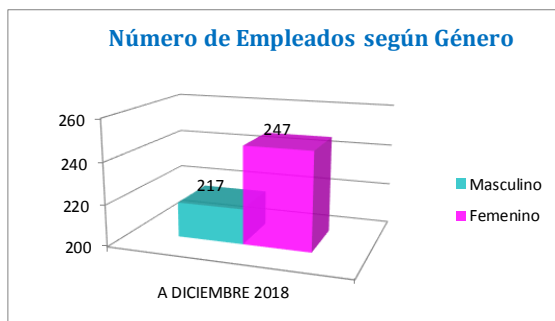


COMISIÓN NACIONAL DE BANCOS Y SEGUROS (CNBS)
PERSONAL Y SUELDOS PAGADOS SEGÚN GÉNERO
A DICIEMBRE 2018

(Salarios en millones de Lempiras)

Concepto	Género Masculino		Género Femenino		Total		% Masculino		% Femenino	
	Plazas	Sueldos	Plazas	Sueldos	Plazas	Sueldos	Plazas	Sueldos	Plazas	Sueldos
Permanente	213	95.0	246	100.2	459	195.2	46%	49%	54%	51%
Contrato	4	2.2	1	0.2	5	2.4	80%	92%	20%	8%
Jornal	0	0.0	0	0.0	0	0.0	-	-	-	-
TOTAL	217	97.2	247	100.4	464	197.6	47%	49%	53%	51%

Fuente: Reporte brindado por CNBS



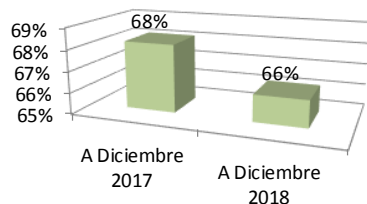
Dirección General de Instituciones Descentralizadas (DGID)
 Informe de Recursos Humanos del Sector Público Descentralizado a Diciembre 2018

COMISIÓN NACIONAL DE BANCOS Y SEGUROS (CNBS)
EJECUCIÓN PRESUPUESTARIA ACUMULADA
DICIEMBRE 2017 - DICIEMBRE 2018
 (Cifras en millones de Lempiras)

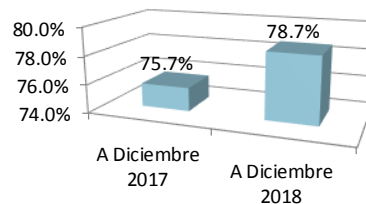
Periodo	Ingreso Corriente	Gasto Corriente	Servicios Personales	Inversión	Relación de los Servicios Personales vs	
					Ingreso Corriente	Gasto Corriente
A Diciembre 2017	534.6	481.7	364.5	6.6	68%	75.7%
A Diciembre 2018	594.8	500.9	394.1	3.6	66%	78.7%

Fuente: Reporte brindado por CNBS

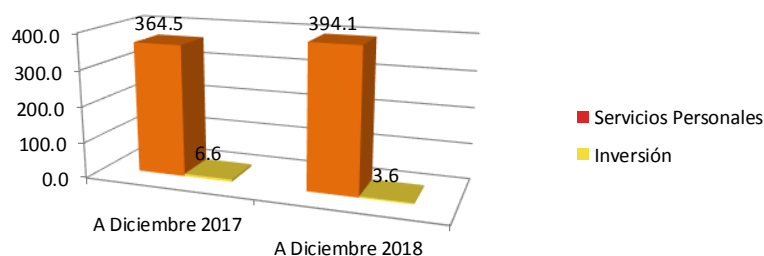
**Servicios Personales como
 porcentaje del Ingreso Corriente**



**Servicios Personales como
 porcentaje del Gasto Corriente**



**Gastos por Servicios Personales en relación a la
 Inversión de la Institución**
 (Cifras en millones de Lempiras)



Dirección General de Instituciones Descentralizadas (DGID)

Informe de Recursos Humanos del Sector Público Descentralizado a Diciembre 2018

INSTITUTO NACIONAL DE PREVISIÓN DEL MAGISTERIO (INPREMA)

INSTITUTO NACIONAL DE PREVISIÓN DEL MAGISTERIO (INPREMA)

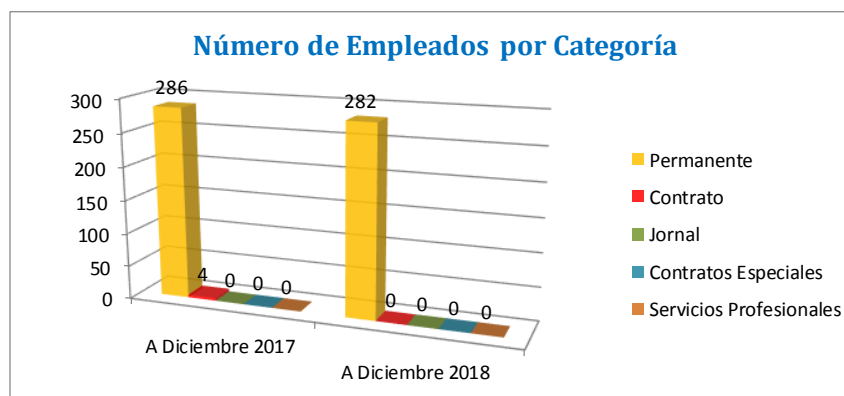
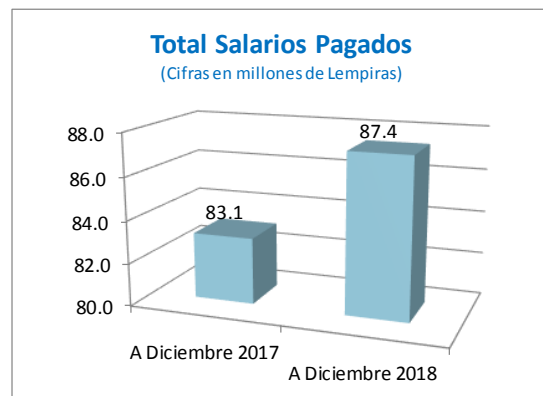
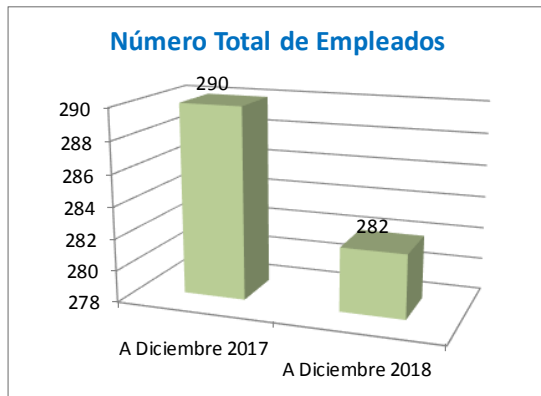
PERSONAL Y SUELDOS PAGADOS

DICIEMBRE 2017 - DICIEMBRE 2018

(Salarios en millones de Lempiras)

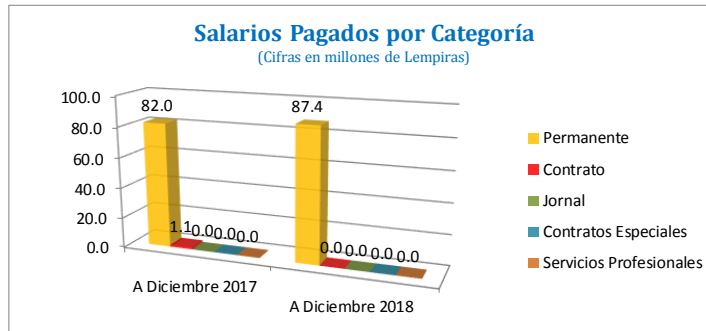
Concepto	A Diciembre 2017		A Diciembre 2018		Variación Empleados		Variación Sueldos	
	Empleados	Sueldos	Empleados	Sueldos	Absoluta	Relativa	Absoluta	Relativa
Permanente	286	82.0	282	87.4	-4	-1%	5.4	7%
Contrato	4	1.1	0	0.0	-4	-100%	-1.1	-100%
Jornal	0	0.0	0	0.0	0	-	0.0	-
Subtotal	290	83.1	282	87.4	-8	-3%	4.3	5%
Contratos Especiales	0	0.0	0	0.0	0	-	0.0	-
Servicios Profesionales	0	0.0	0	0.0	0	-	0.0	-
Subtotal	0	0.0	0	0.0	0	-	0.0	-
TOTAL	290	83.1	282	87.4	-8	-3%	4.3	5%

Fuente: Reporte brindado por INPREMA



Dirección General de Instituciones Descentralizadas (DGID)

Informe de Recursos Humanos del Sector Público Descentralizado a Diciembre 2018

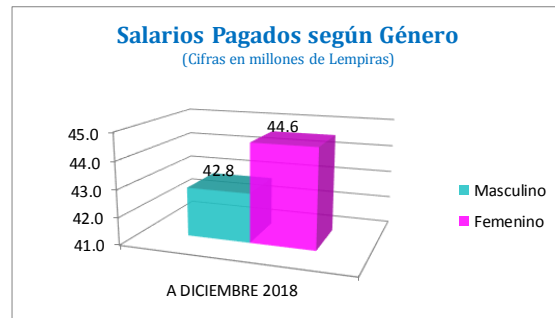
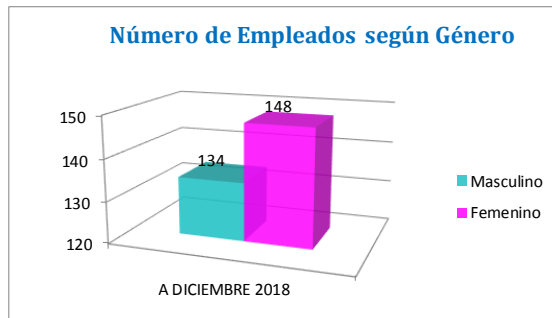


INSTITUTO NACIONAL DE PREVISIÓN DEL MAGISTERIO (INPREMA)
PERSONAL Y SUELDOS PAGADOS SEGÚN GÉNERO
A DICIEMBRE 2018

(Salarios en millones de Lempiras)

Concepto	Género Masculino		Género Femenino		Total		% Masculino		% Femenino	
	Plazas	Sueldos	Plazas	Sueldos	Plazas	Sueldos	Plazas	Sueldos	Plazas	Sueldos
Permanente	134	42.8	148	44.6	282	87.4	48%	49%	52%	51%
Contrato	0	0.0	0	0.0	0	0.0	-	-	-	-
Jornal	0	0.0	0	0.0	0	0.0	-	-	-	-
TOTAL	134	42.8	148	44.6	282	87.4	48%	49%	52%	51%

Fuente: Reporte brindado por INPREMA



Dirección General de Instituciones Descentralizadas (DGID)

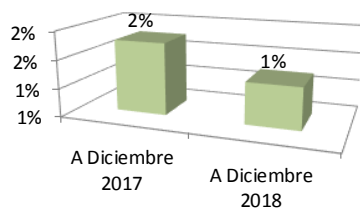
Informe de Recursos Humanos del Sector Público Descentralizado a Diciembre 2018

INSTITUTO NACIONAL DE PREVISIÓN DEL MAGISTERIO (INPREMA)
EJECUCIÓN PRESUPUESTARIA ACUMULADA
DICIEMBRE 2017 - DICIEMBRE 2018
 (Cifras en millones de Lempiras)

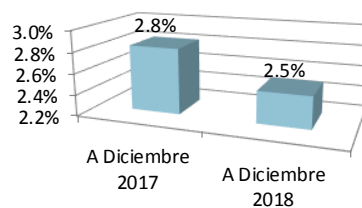
Periodo	Ingreso Corriente	Gasto Corriente	Servicios Personales	Inversión	Relación de los Servicios Personales vs	
					Ingreso Corriente	Gasto Corriente
A Diciembre 2017	8,056.2	4,879.6	137.7	35.8	2%	2.8%
A Diciembre 2018	8,933.2	5,329.1	133.3	14.0	1%	2.5%

Fuente: Reporte brindado por INPREMA

**Servicios Personales como
pocentaje del Ingreso Corriente**

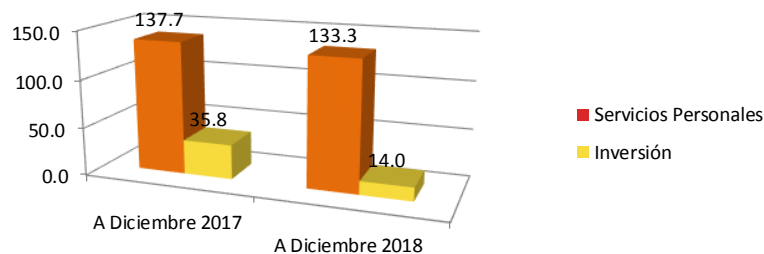


**Servicios Personales como
pocentaje del Gasto Corriente**



**Gastos por Servicios Personales en relación a la
 Inversión de la Institución**

(Cifras en millones de Lempiras)



Dirección General de Instituciones Descentralizadas (DGID)

Informe de Recursos Humanos del Sector Público Descentralizado a Diciembre 2018

INSTITUTO DE PREVISIÓN MILITAR (IPM)

INSTITUTO DE PREVISIÓN MILITAR (IPM)

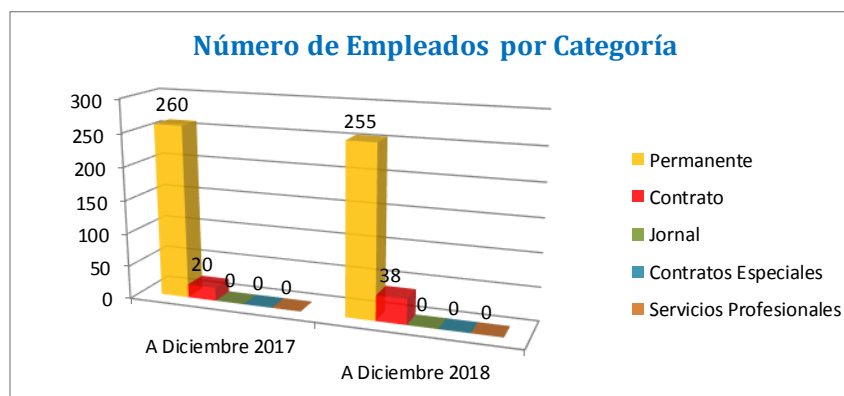
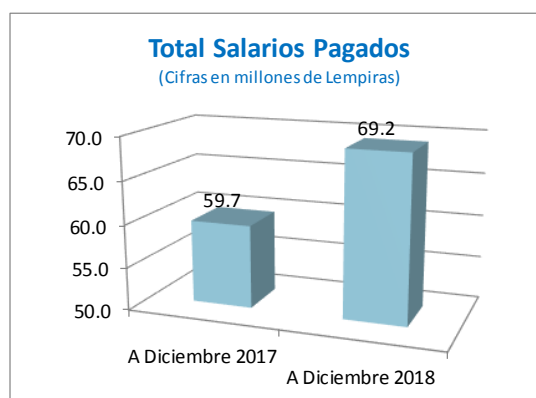
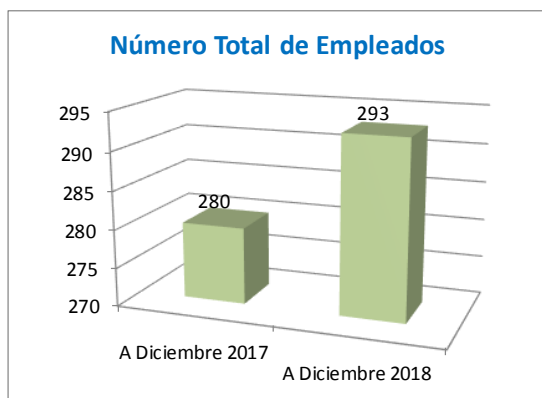
PERSONAL Y SUELDOS PAGADOS

DICIEMBRE 2017 - DICIEMBRE 2018

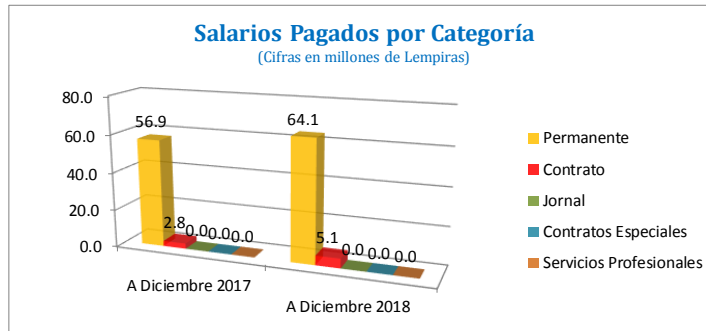
(Salarios en millones de Lempiras)

Concepto	A Diciembre 2017		A Diciembre 2018		Variación Empleados		Variación Sueldos	
	Empleados	Sueldos	Empleados	Sueldos	Absoluta	Relativa	Absoluta	Relativa
Permanente	260	56.9	255	64.1	-5	-2%	7.2	13%
Contrato	20	2.8	38	5.1	18	90%	2.3	82%
Jornal	0	0.0	0	0.0	0	-	0.0	-
Subtotal	280	59.7	293	69.2	13	5%	9.5	16%
Contratos Especiales	0	0.0	0	0.0	0	-	0.0	-
Servicios Profesionales	0	0.0	0	0.0	0	-	0.0	-
Subtotal	0	0.0	0	0.0	0	-	0.0	-
TOTAL	280	59.7	293	69.2	13	5%	9.5	16%

Fuente: Reporte brindado por IPM



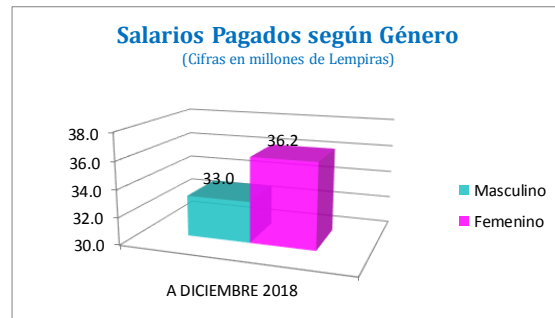
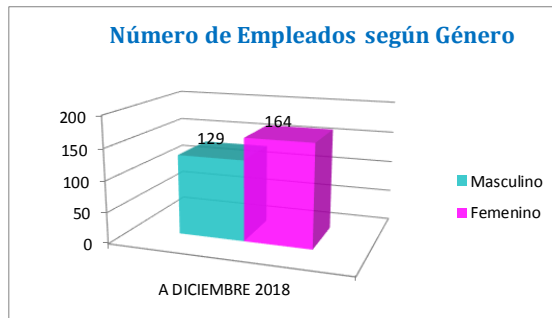
Dirección General de Instituciones Descentralizadas (DGID)
Informe de Recursos Humanos del Sector Público Descentralizado a Diciembre 2018



INSTITUTO DE PREVISIÓN MILITAR (IPM)
PERSONAL Y SUELDOS PAGADOS SEGÚN GÉNERO
A DICIEMBRE 2018
(Salarios en millones de Lempiras)

Concepto	Género Masculino		Género Femenino		Total		% Masculino		% Femenino	
	Plazas	Sueldos	Plazas	Sueldos	Plazas	Sueldos	Plazas	Sueldos	Plazas	Sueldos
Permanente	107	30.4	148	33.7	255	64.1	42%	47%	58%	53%
Contrato	22	2.6	16	2.5	38	5.1	58%	51%	42%	49%
Jornal	0	0.0	0	0.0	0	0.0	-	-	-	-
TOTAL	129	33.0	164	36.2	293	69.2	44%	48%	56%	52%

Fuente: Reporte brindado por IPM



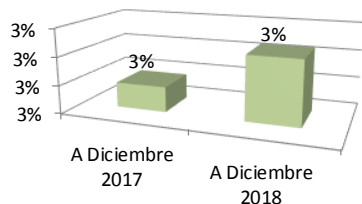
Dirección General de Instituciones Descentralizadas (DGID)
Informe de Recursos Humanos del Sector Público Descentralizado a Diciembre 2018

INSTITUTO DE PREVISIÓN MILITAR (IPM)
EJECUCIÓN PRESUPUESTARIA ACUMULADA
DICIEMBRE 2017 - DICIEMBRE 2018
(Cifras en millones de Lempiras)

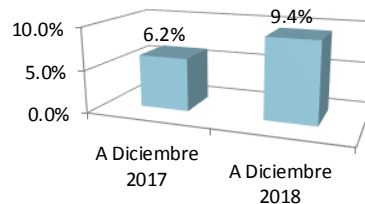
Periodo	Ingreso Corriente	Gasto Corriente	Servicios Personales	Inversión	Relación de los Servicios Personales vs	
					Ingreso Corriente	Gasto Corriente
A Diciembre 2017	3,370.2	1,614.3	100.4	34.4	3%	6.2%
A Diciembre 2018	3,398.6	1,176.9	110.6	32.3	3%	9.4%

Fuente: Reporte brindado por IPM

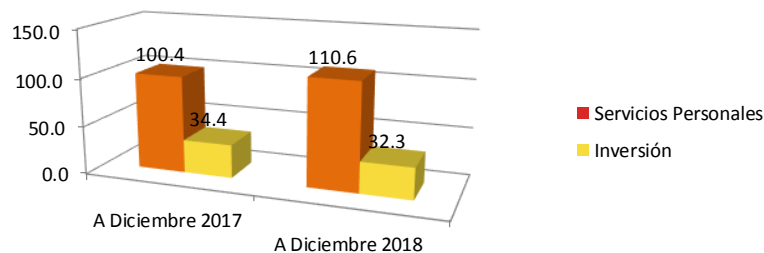
**Servicios Personales como
pocentaje del Ingreso Corriente**



**Servicios Personales como
pocentaje del Gasto Corriente**



**Gastos por Servicios Personales en relación a la
Inversión de la Institución**
(Cifras en millones de Lempiras)



Dirección General de Instituciones Descentralizadas (DGID)

Informe de Recursos Humanos del Sector Público Descentralizado a Diciembre 2018

PATRONATO NACIONAL DE LA INFANCIA (PANI)

PATRONATO NACIONAL DE LA INFANCIA (PANI)

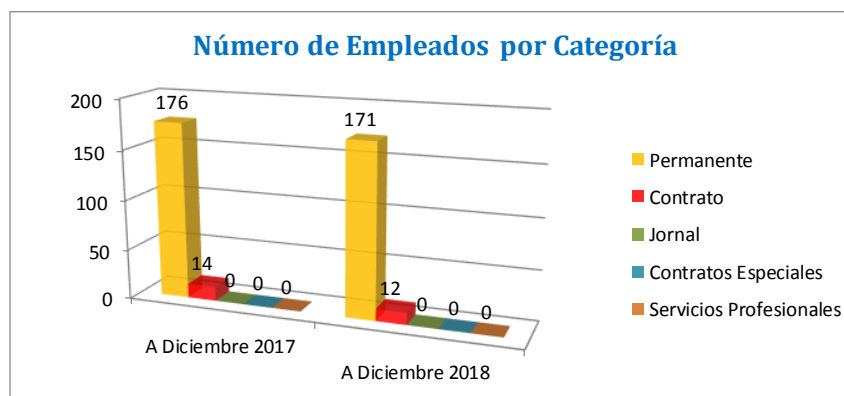
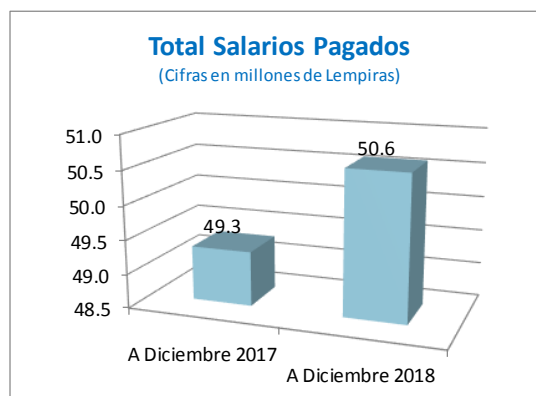
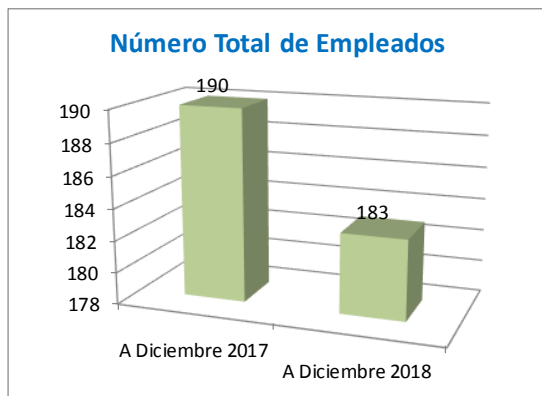
PERSONAL Y SUELDOS PAGADOS

DICIEMBRE 2017 - DICIEMBRE 2018

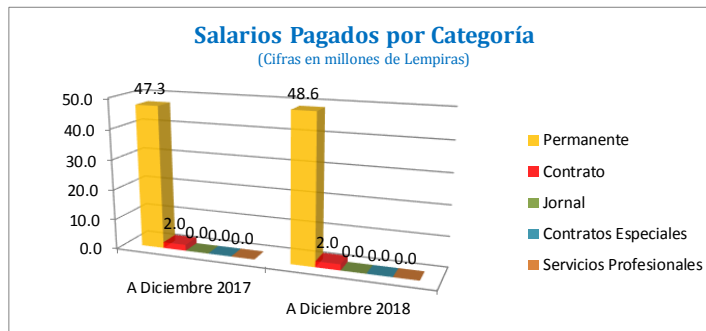
(Salarios en millones de Lempiras)

Concepto	A Diciembre 2017		A Diciembre 2018		Variación Empleados		Variación Sueldos	
	Empleados	Sueldos	Empleados	Sueldos	Absoluta	Relativa	Absoluta	Relativa
Permanente	176	47.3	171	48.6	-5	-3%	1.3	3%
Contrato	14	2.0	12	2.0	-2	-14%	0.0	0%
Jornal	0	0.0	0	0.0	0	-	0.0	-
Subtotal	190	49.3	183	50.6	-7	-4%	1.3	3%
Contratos Especiales	0	0.0	0	0.0	0	-	0.0	-
Servicios Profesionales	0	0.0	0	0.0	0	-	0.0	-
Subtotal	0	0.0	0	0.0	0	-	0.0	-
TOTAL	190	49.3	183	50.6	-7	-4%	1.3	3%

Fuente: Reporte brindado por PANI



Dirección General de Instituciones Descentralizadas (DGID)
Informe de Recursos Humanos del Sector Público Descentralizado a Diciembre 2018

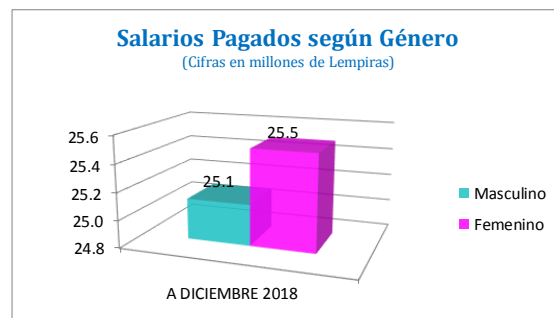
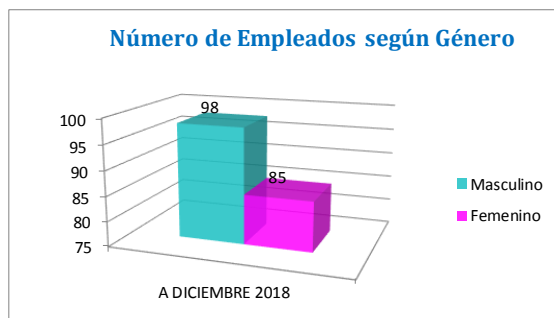


PATRONATO NACIONAL DE LA INFANCIA (PANI)
PERSONAL Y SUELDOS PAGADOS SEGÚN GÉNERO
A DICIEMBRE 2018

(Salarios en millones de Lempiras)

Concepto	Género Masculino		Género Femenino		Total		% Masculino		% Femenino	
	Plazas	Sueldos	Plazas	Sueldos	Plazas	Sueldos	Plazas	Sueldos	Plazas	Sueldos
Permanente	92	24.1	79	24.5	171	48.6	54%	50%	46%	50%
Contrato	6	1.0	6	1.0	12	2.0	50%	50%	50%	50%
Jornal	0	0.0	0	0.0	0	0.0	-	-	-	-
TOTAL	98	25.1	85	25.5	183	50.6	54%	50%	46%	50%

Fuente: Reporte brindado por PANI



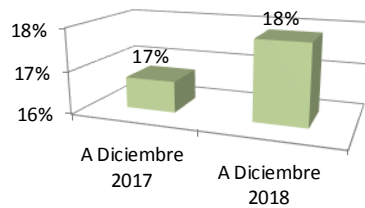
Dirección General de Instituciones Descentralizadas (DGID)
 Informe de Recursos Humanos del Sector Público Descentralizado a Diciembre 2018

PATRONATO NACIONAL DE LA INFANCIA (PANI)
EJECUCIÓN PRESUPUESTARIA ACUMULADA
DICIEMBRE 2017 - DICIEMBRE 2018
 (Cifras en millones de Lempiras)

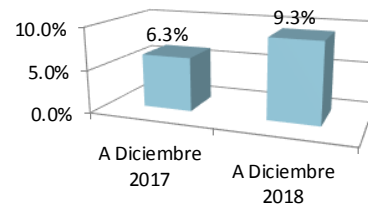
Periodo	Ingreso Corriente	Gasto Corriente	Servicios Personales	Inversión	Relación de los Servicios Personales vs	
					Ingreso Corriente	Gasto Corriente
A Diciembre 2017	457.2	1,212.6	76.5	36.5	17%	6.3%
A Diciembre 2018	450.3	860.9	80.4	1.7	18%	9.3%

Fuente: Reporte brindado por PANI

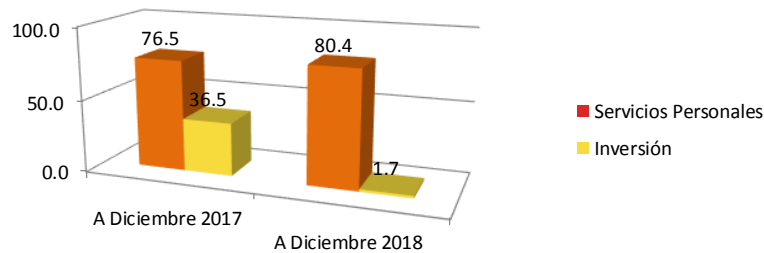
**Servicios Personales como
 porcentaje del Ingreso Corriente**



**Servicios Personales como
 porcentaje del Gasto Corriente**



**Gastos por Servicios Personales en relación a la
 Inversión de la Institución**
 (Cifras en millones de Lempiras)



Dirección General de Instituciones Descentralizadas (DGID)

Informe de Recursos Humanos del Sector Público Descentralizado a Diciembre 2018

COMISIÓN NACIONAL PRO-INSTALACIONES DEPORTIVAS Y MEJORAMIENTO DEL DEPORTE (CONAPID)

COMISIÓN NACIONAL PRO-INSTALACIONES DEPORTIVAS Y MEJORAMIENTO DEL DEPORTE (CONAPID)

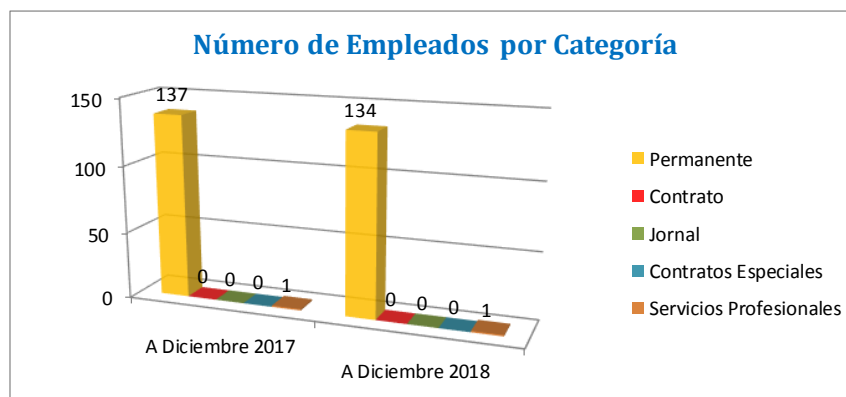
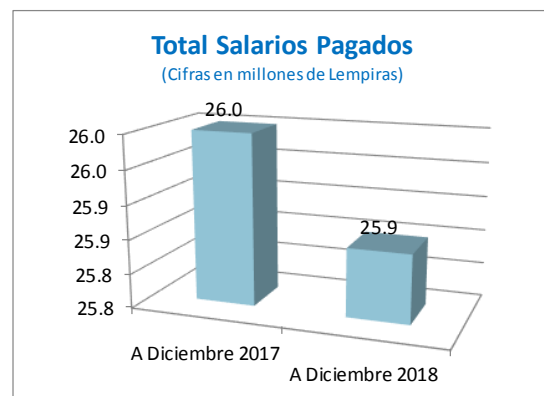
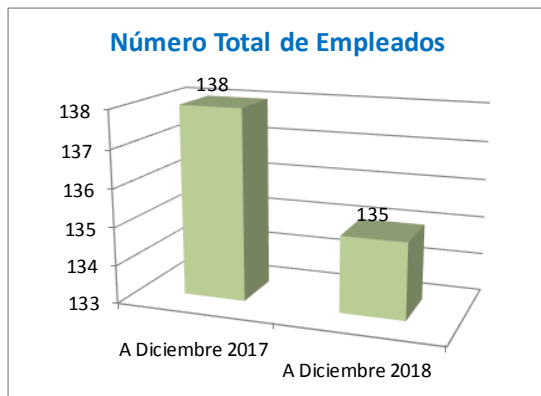
PERSONAL Y SUELDOS PAGADOS

DICIEMBRE 2017 - DICIEMBRE 2018

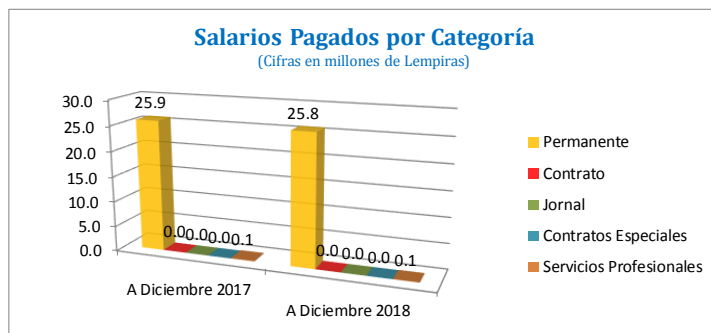
(Salarios en millones de Lempiras)

Concepto	A Diciembre 2017		A Diciembre 2018		Variación Empleados		Variación Sueldos	
	Empleados	Sueldos	Empleados	Sueldos	Absoluta	Relativa	Absoluta	Relativa
Permanente	137	25.9	134	25.8	-3	-2%	-0.1	0%
Contrato	0	0.0	0	0.0	0	-	0.0	-
Jornal	0	0.0	0	0.0	0	-	0.0	-
Subtotal	137	25.9	134	25.8	-3	-2%	-0.1	0%
Contratos Especiales	0	0.0	0	0.0	0	-	0.0	-
Servicios Profesionales	1	0.1	1	0.1	0	0%	-0.1	-50%
Subtotal	1	0.1	1	0.1	0	0%	-0.1	-50%
TOTAL	138	26.0	135	25.9	-3	-2%	-0.1	-1%

Fuente: Reporte brindado por CONAPID



Dirección General de Instituciones Descentralizadas (DGID)
Informe de Recursos Humanos del Sector Público Descentralizado a Diciembre 2018

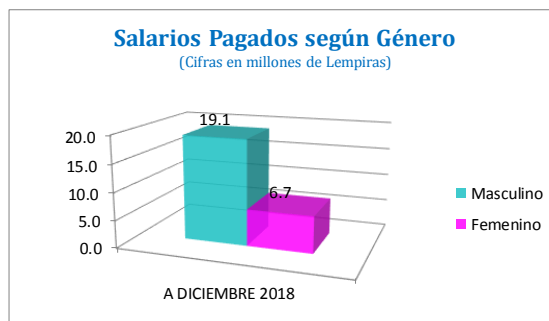
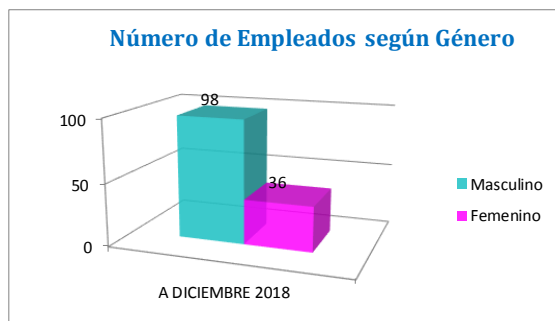


COMISIÓN NACIONAL PRO-INSTALACIONES DEPORTIVAS Y MEJORAMIENTO DEL DEPORTE (CONAPID)
PERSONAL Y SUELDOS PAGADOS SEGÚN GÉNERO
A DICIEMBRE 2018

(Salarios en millones de Lempiras)

Concepto	Género Masculino		Género Femenino		Total		% Masculino		% Femenino	
	Plazas	Sueldos	Plazas	Sueldos	Plazas	Sueldos	Plazas	Sueldos	Plazas	Sueldos
Permanente	98	19.1	36	6.7	134	25.8	73%	74%	27%	26%
Contrato	0	0.0	0	0.0	0	0.0	-	-	-	-
Jornal	0	0.0	0	0.0	0	0.0	-	-	-	-
TOTAL	98	19.1	36	6.7	134	25.8	73%	74%	27%	26%

Fuente: Reporte brindado por CONAPID



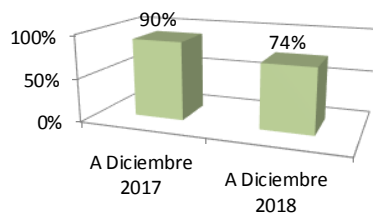
Dirección General de Instituciones Descentralizadas (DGID)
 Informe de Recursos Humanos del Sector Público Descentralizado a Diciembre 2018

COMISIÓN NACIONAL PRO-INSTALACIONES DEPORTIVAS Y MEJORAMIENTO DEL DEPORTE (CONAPID)
EJECUCIÓN PRESUPUESTARIA ACUMULADA
DICIEMBRE 2017 - DICIEMBRE 2018
 (Cifras en millones de Lempiras)

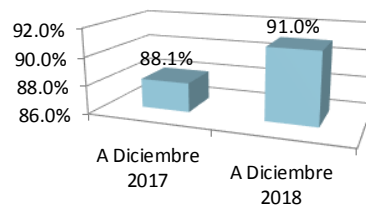
Periodo	Ingreso Corriente	Gasto Corriente	Servicios Personales	Inversión	Relación de los Servicios Personales vs	
					Ingreso Corriente	Gasto Corriente
A Diciembre 2017	42.5	43.6	38.4	3.0	90%	88.1%
A Diciembre 2018	57.7	46.9	42.7	9.1	74%	91.0%

Fuente: Reporte brindado por CONAPID

**Servicios Personales como
 porcentaje del Ingreso Corriente**

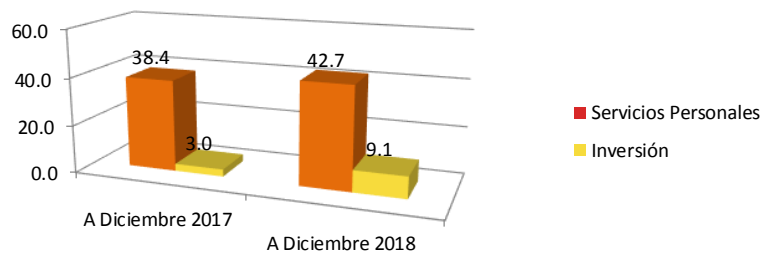


**Servicios Personales como
 porcentaje del Gasto Corriente**



**Gastos por Servicios Personales en relación a la
 Inversión de la Institución**

(Cifras en millones de Lempiras)



Dirección General de Instituciones Descentralizadas (DGID)

Informe de Recursos Humanos del Sector Público Descentralizado a Diciembre 2018

INSTITUTO HONDUREÑO DE ANTROPOLOGÍA E HISTORIA (IAH)

INSTITUTO HONDUREÑO DE ANTROPOLOGÍA E HISTORIA (IAH)

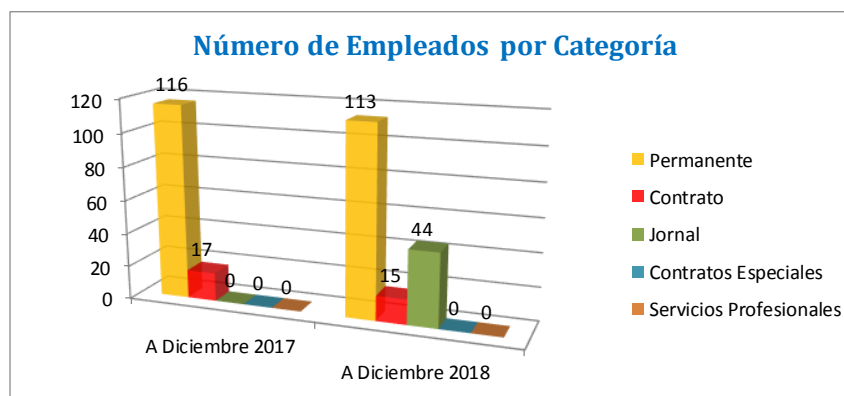
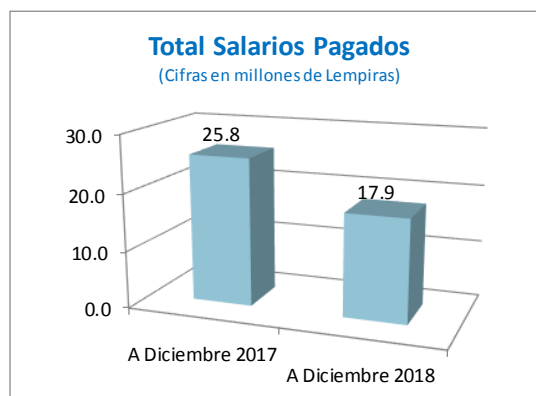
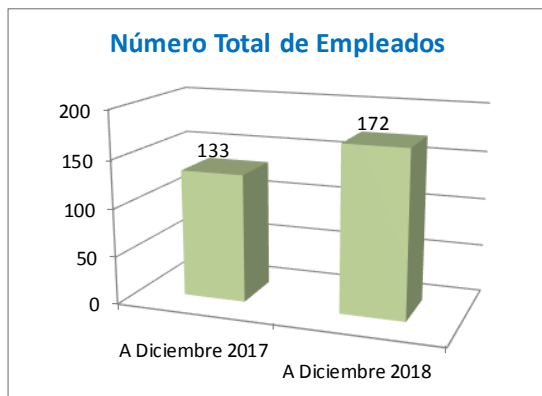
PERSONAL Y SUELDOS PAGADOS

DICIEMBRE 2017 - DICIEMBRE 2018

(Salarios en millones de Lempiras)

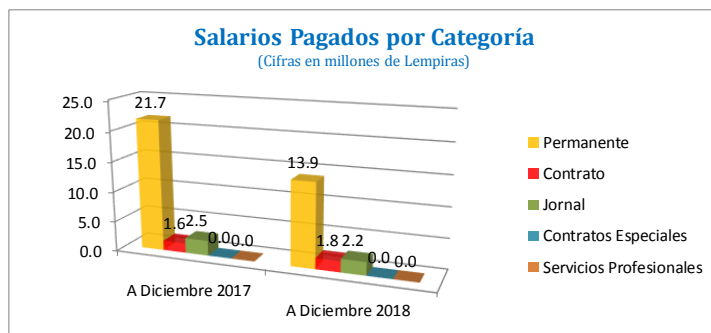
Concepto	A Diciembre 2017		A Diciembre 2018		Variación Empleados		Variación Sueldos	
	Empleados	Sueldos	Empleados	Sueldos	Absoluta	Relativa	Absoluta	Relativa
Permanente	116	21.7	113	13.9	-3	-3%	-7.8	-36%
Contrato	17	1.6	15	1.8	-2	-12%	0.2	13%
Jornal	0	2.5	44	2.2	44	-	-0.3	-12%
Subtotal	133	25.8	172	17.9	39	29%	-7.9	-31%
Contratos Especiales	0	0.0	0	0.0	0	-	0.0	-
Servicios Profesionales	0	0.0	0	0.0	0	-	0.0	-
Subtotal	0	0.0	0	0.0	0	-	0.0	-
TOTAL	133	25.8	172	17.9	39	29%	-7.9	-31%

Fuente: Reporte brindado por IAH



Dirección General de Instituciones Descentralizadas (DGID)

Informe de Recursos Humanos del Sector Público Descentralizado a Diciembre 2018

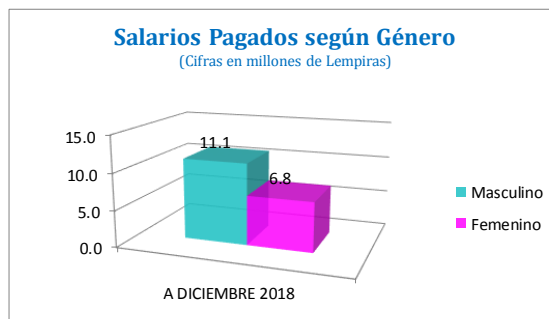
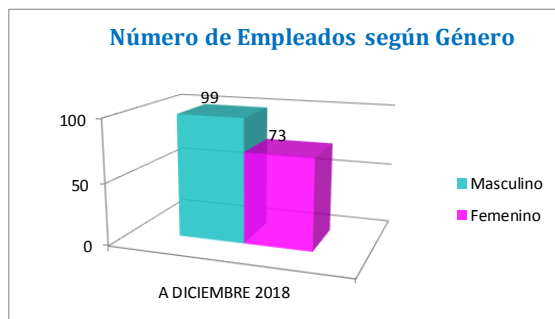


INSTITUTO HONDUREÑO DE ANTROPOLOGÍA E HISTORIA (IAH)
PERSONAL Y SUELDOS PAGADOS SEGÚN GÉNERO
A DICIEMBRE 2018

(Salarios en millones de Lempiras)

Concepto	Género Masculino		Género Femenino		Total		% Masculino		% Femenino	
	Plazas	Sueldos	Plazas	Sueldos	Plazas	Sueldos	Plazas	Sueldos	Plazas	Sueldos
Permanente	74	8.8	39	5.1	113	13.9	65%	63%	35%	37%
Contrato	7	1.0	8	0.8	15	1.8	47%	56%	53%	44%
Jornal	18	1.3	26	0.9	44	2.2	41%	59%	59%	41%
TOTAL	99	11.1	73	6.8	172	17.9	58%	62%	42%	38%

Fuente: Reporte brindado por IAH



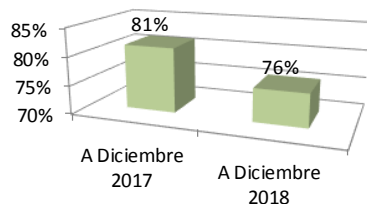
Dirección General de Instituciones Descentralizadas (DGID)
 Informe de Recursos Humanos del Sector Público Descentralizado a Diciembre 2018

INSTITUTO HONDUREÑO DE ANTROPOLOGÍA E HISTORIA (IAH)
EJECUCIÓN PRESUPUESTARIA ACUMULADA
DICIEMBRE 2017 - DICIEMBRE 2018
 (Cifras en millones de Lempiras)

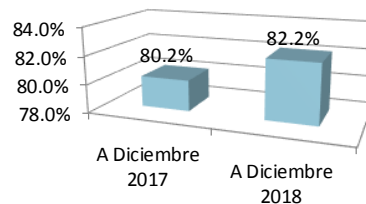
Periodo	Ingreso Corriente	Gasto Corriente	Servicios Personales	Inversión	Relación de los Servicios Personales vs	
					Ingreso Corriente	Gasto Corriente
A Diciembre 2017	49.3	50.0	40.1	19.3	81%	80.2%
A Diciembre 2018	50.0	46.1	37.9	10.9	76%	82.2%

Fuente: Reporte brindado por IAH

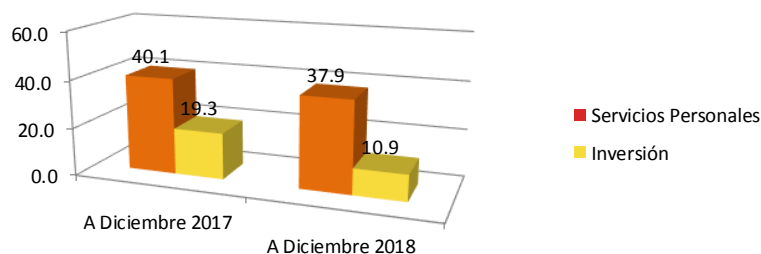
**Servicios Personales como
 porcentaje del Ingreso Corriente**



**Servicios Personales como
 porcentaje del Gasto Corriente**



**Gastos por Servicios Personales en relación a la
 Inversión de la Institución**
 (Cifras en millones de Lempiras)



Dirección General de Instituciones Descentralizadas (DGID)

Informe de Recursos Humanos del Sector Público Descentralizado a Diciembre 2018

INSTITUTO NACIONAL DE ESTADÍSTICAS (INE)

INSTITUTO NACIONAL DE ESTADÍSTICAS (INE)

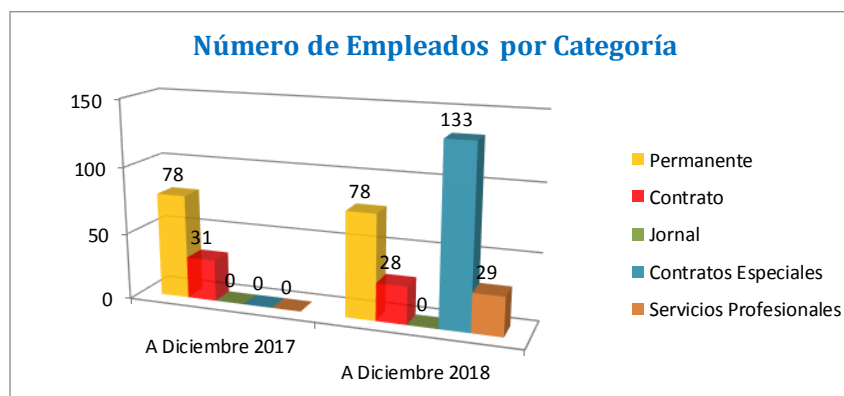
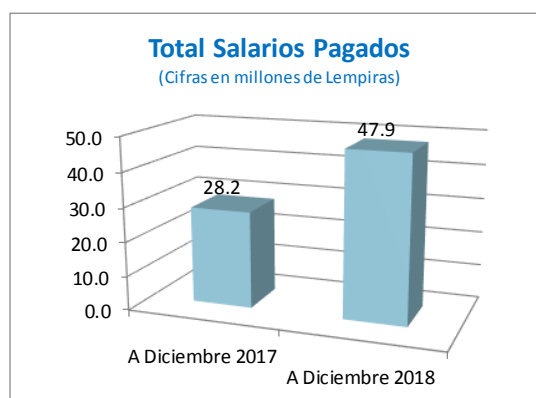
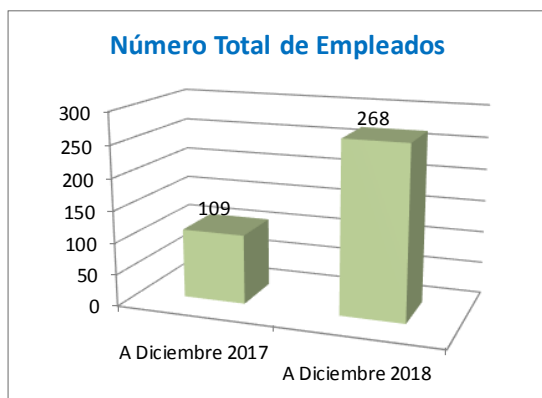
PERSONAL Y SUELDOS PAGADOS

DICIEMBRE 2017 - DICIEMBRE 2018

(Salarios en millones de Lempiras)

Concepto	A Diciembre 2017		A Diciembre 2018		Variación Empleados		Variación Sueldos	
	Empleados	Sueldos	Empleados	Sueldos	Absoluta	Relativa	Absoluta	Relativa
Permanente	78	22.8	78	24.4	0	0%	1.6	7%
Contrato	31	5.4	28	5.4	-3	-10%	0.0	0%
Jornal	0	0.0	0	0.0	0	-	0.0	-
Subtotal	109	28.2	106	29.8	-3	-3%	1.6	6%
Contratos Especiales	0	0.0	133	13.9	133	-	13.9	-
Servicios Profesionales	0	0.0	29	4.2	29	-	4.2	-
Subtotal	0	0.0	162	18.1	162	-	18.1	-
TOTAL	109	28.2	268	47.9	159	146%	19.7	70%

Fuente: Reporte brindado por INE



Dirección General de Instituciones Descentralizadas (DGID)

Informe de Recursos Humanos del Sector Público Descentralizado a Diciembre 2018

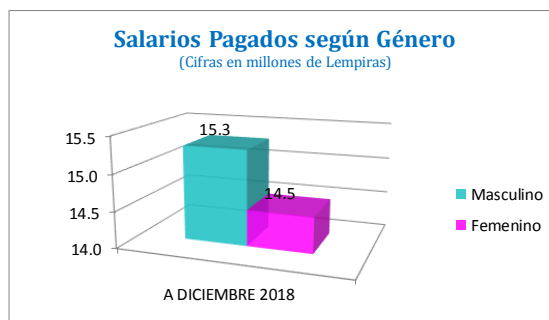
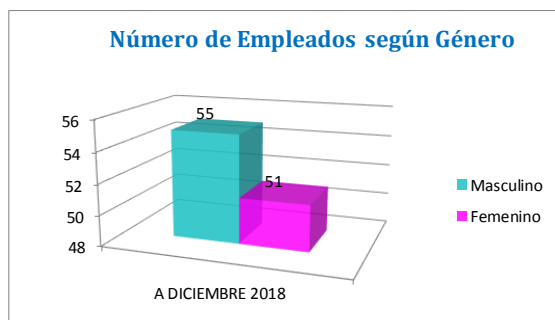


**INSTITUTO NACIONAL DE ESTADÍSTICAS (INE)
PERSONAL Y SUELDOS PAGADOS SEGÚN GÉNERO
A DICIEMBRE 2018**

(Salarios en millones de Lempiras)

Concepto	Género Masculino		Género Femenino		Total		% Masculino		% Femenino	
	Plazas	Sueldos	Plazas	Sueldos	Plazas	Sueldos	Plazas	Sueldos	Plazas	Sueldos
Permanente	42	12.3	36	12.1	78	24.4	54%	50%	46%	50%
Contrato	13	3.0	15	2.4	28	5.4	46%	56%	54%	44%
Jornal	0	0.0	0	0.0	0	0.0	-	-	-	-
TOTAL	55	15.3	51	14.5	106	29.8	52%	51%	48%	49%

Fuente: Reporte brindado por INE



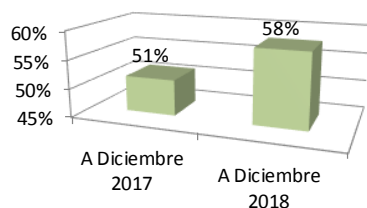
Dirección General de Instituciones Descentralizadas (DGID)
 Informe de Recursos Humanos del Sector Público Descentralizado a Diciembre 2018

INSTITUTO NACIONAL DE ESTADÍSTICAS (INE)
EJECUCIÓN PRESUPUESTARIA ACUMULADA
DICIEMBRE 2017 - DICIEMBRE 2018
 (Cifras en millones de Lempiras)

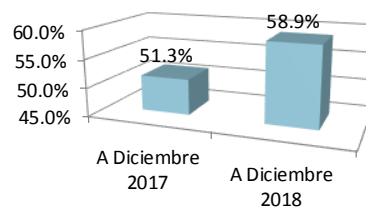
Periodo	Ingreso Corriente	Gasto Corriente	Servicios Personales	Inversión	Relación de los Servicios Personales vs	
					Ingreso Corriente	Gasto Corriente
A Diciembre 2017	78.6	78.6	40.3	0.3	51%	51.3%
A Diciembre 2018	106.6	104.9	61.8	1.9	58%	58.9%

Fuente: Reporte brindado por INE

**Servicios Personales como
 porcentaje del Ingreso Corriente**

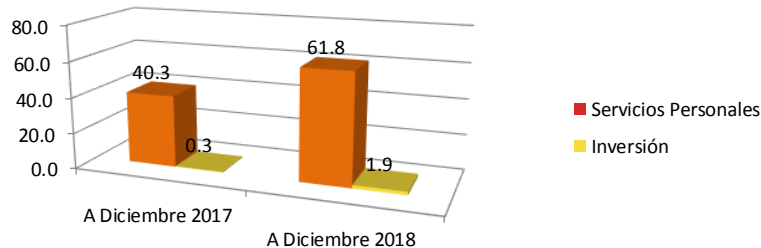


**Servicios Personales como
 porcentaje del Gasto Corriente**



**Gastos por Servicios Personales en relación a la
 Inversión de la Institución**

(Cifras en millones de Lempiras)



Dirección General de Instituciones Descentralizadas (DGID)

Informe de Recursos Humanos del Sector Público Descentralizado a Diciembre 2018

BANCO HONDUREÑO PARA LA PRODUCCIÓN Y LA VIVIENDA (BANHPROVI)

BANCO HONDUREÑO PARA LA PRODUCCIÓN Y LA VIVIENDA (BANHPROVI)

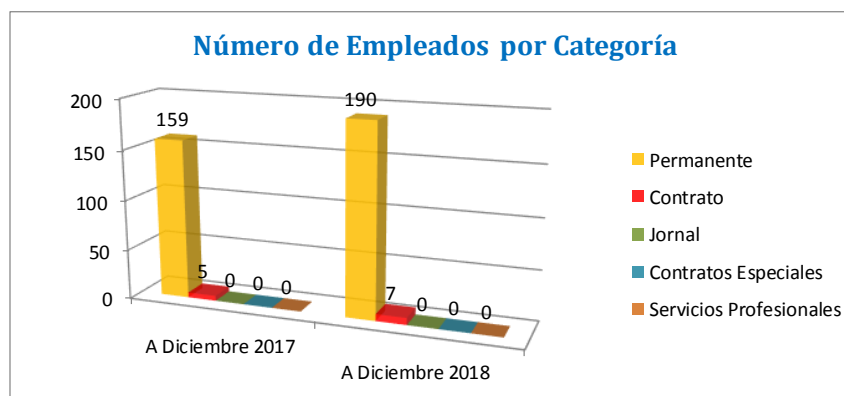
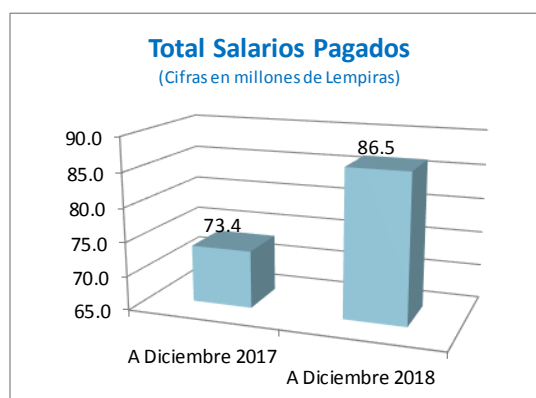
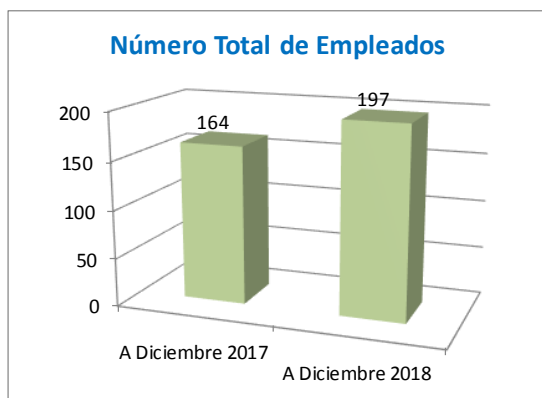
PERSONAL Y SUELDOS PAGADOS

DICIEMBRE 2017 - DICIEMBRE 2018

(Salarios en millones de Lempiras)

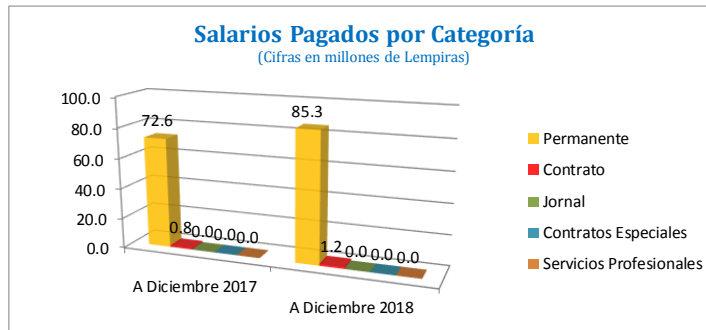
Concepto	A Diciembre 2017		A Diciembre 2018		Variación Empleados		Variación Sueldos	
	Empleados	Sueldos	Empleados	Sueldos	Absoluta	Relativa	Absoluta	Relativa
Permanente	159	72.6	190	85.3	31	19%	12.7	17%
Contrato	5	0.8	7	1.2	2	40%	0.4	50%
Jornal	0	0.0	0	0.0	0	-	0.0	-
Subtotal	164	73.4	197	86.5	33	20%	13.1	18%
Contratos Especiales	0	0.0	0	0.0	0	-	0.0	-
Servicios Profesionales	0	0.0	0	0.0	0	-	0.0	-
Subtotal	0	0.0	0	0.0	0	-	0.0	-
TOTAL	164	73.4	197	86.5	33	20%	13.1	18%

Fuente: Reporte brindado por BANHPROVI



Dirección General de Instituciones Descentralizadas (DGID)

Informe de Recursos Humanos del Sector Público Descentralizado a Diciembre 2018

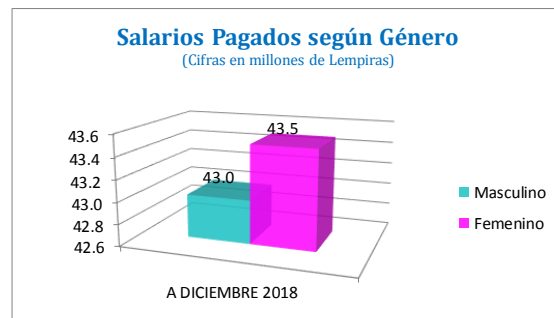
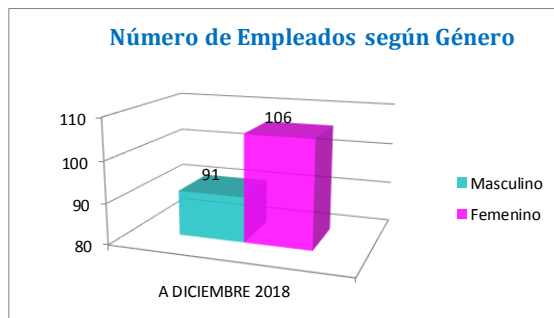


BANCO HONDUREÑO PARA LA PRODUCCIÓN Y LA VIVIENDA (BANHPROVI)
PERSONAL Y SUELDOS PAGADOS SEGÚN GÉNERO
A DICIEMBRE 2018

(Salarios en millones de Lempiras)

Concepto	Género Masculino		Género Femenino		Total		% Masculino		% Femenino	
	Plazas	Sueldos	Plazas	Sueldos	Plazas	Sueldos	Plazas	Sueldos	Plazas	Sueldos
Permanente	89	42.3	101	43.0	190	85.3	47%	50%	53%	50%
Contrato	2	0.7	5	0.5	7	1.2	29%	58%	71%	42%
Jornal	0	0.0	0	0.0	0	0.0	-	-	-	-
TOTAL	91	43.0	106	43.5	197	86.5	46%	50%	54%	50%

Fuente: Reporte brindado por BANHPROVI



Dirección General de Instituciones Descentralizadas (DGID)

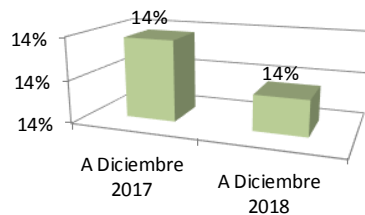
Informe de Recursos Humanos del Sector Público Descentralizado a Diciembre 2018

BANCO HONDUREÑO PARA LA PRODUCCIÓN Y LA VIVIENDA (BANHPROVI)
EJECUCIÓN PRESUPUESTARIA ACUMULADA
DICIEMBRE 2017 - DICIEMBRE 2018
(Cifras en millones de Lempiras)

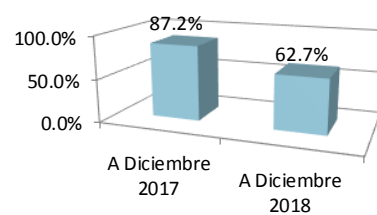
Periodo	Ingreso Corriente	Gasto Corriente	Servicios Personales	Inversión	Relación de los Servicios Personales vs	
					Ingreso Corriente	Gasto Corriente
A Diciembre 2017	735.6	115.5	100.7	0.4	14%	87.2%
A Diciembre 2018	906.3	196.3	123.1	13.8	14%	62.7%

Fuente: Reporte brindado por BANHPROVI

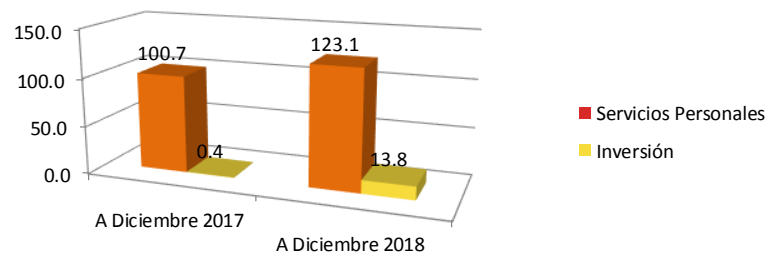
**Servicios Personales como
pocentaje del Ingreso Corriente**



**Servicios Personales como
pocentaje del Gasto Corriente**



**Gastos por Servicios Personales en relación a la
Inversión de la Institución**
(Cifras en millones de Lempiras)



Dirección General de Instituciones Descentralizadas (DGID)

Informe de Recursos Humanos del Sector Público Descentralizado a Diciembre 2018

INSTITUTO HONDUREÑO DE TURISMO (IHT)

INSTITUTO HONDUREÑO DE TURISMO (IHT)

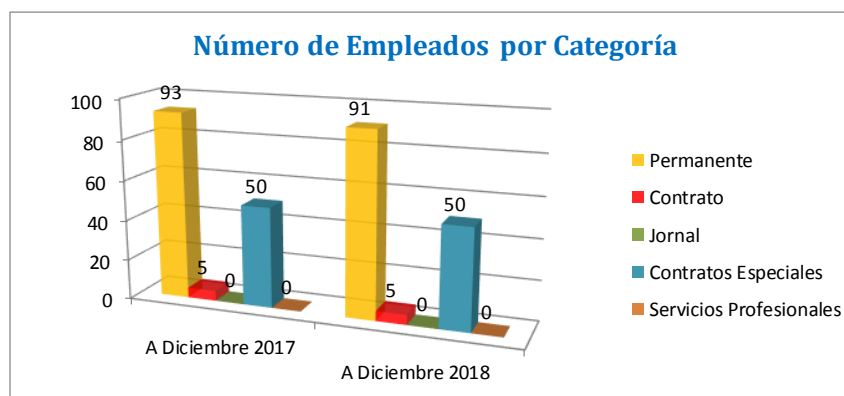
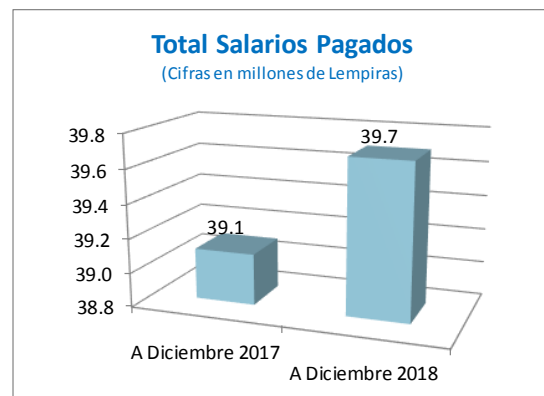
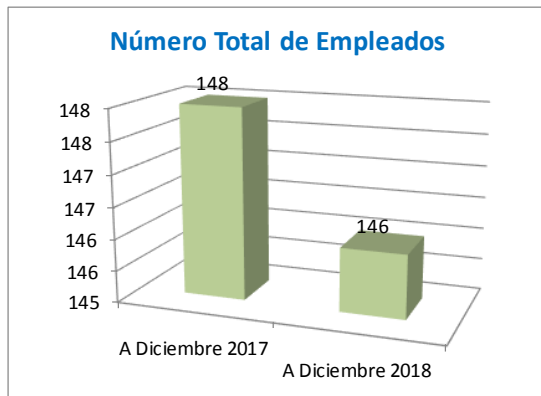
PERSONAL Y SUELDOS PAGADOS

DICIEMBRE 2017 - DICIEMBRE 2018

(Salarios en millones de Lempiras)

Concepto	A Diciembre 2017		A Diciembre 2018		Variación Empleados		Variación Sueldos	
	Empleados	Sueldos	Empleados	Sueldos	Absoluta	Relativa	Absoluta	Relativa
Permanente	93	26.3	91	26.6	-2	-2%	0.3	1%
Contrato	5	0.5	5	0.5	0	0%	0.0	0%
Jornal	0	0.0	0	0.0	0	-	0.0	-
Subtotal	98	26.8	96	27.1	-2	-2%	0.3	1%
Contratos Especiales	50	12.1	50	12.6	0	0%	0.5	4%
Servicios Profesionales	0	0.2	0	0.0	0	-	-0.2	-100%
Subtotal	50	12.3	50	12.6	0	0%	0.3	2%
TOTAL	148	39.1	146	39.7	-2	-1%	0.6	2%

Fuente: Reporte brindado por IHT



Dirección General de Instituciones Descentralizadas (DGID)

Informe de Recursos Humanos del Sector Público Descentralizado a Diciembre 2018

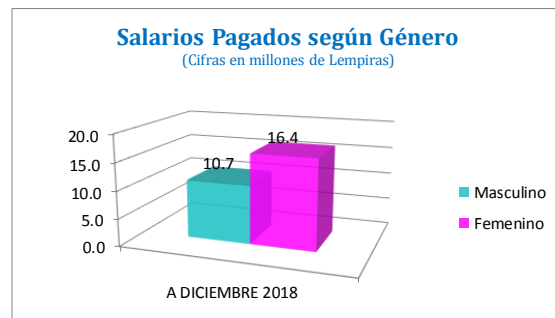
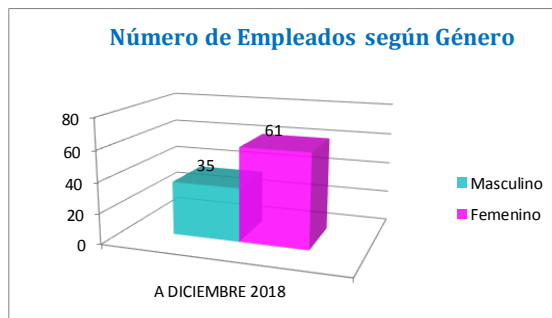


**INSTITUTO HONDUREÑO DE TURISMO (IHT)
PERSONAL Y SUELDOS PAGADOS SEGÚN GÉNERO
A DICIEMBRE 2018**

(Salarios en millones de Lempiras)

Concepto	Género Masculino		Género Femenino		Total		% Masculino		% Femenino	
	Plazas	Sueldos	Plazas	Sueldos	Plazas	Sueldos	Plazas	Sueldos	Plazas	Sueldos
Permanente	35	10.7	56	15.9	91	26.6	38%	40%	62%	60%
Contrato	0	0.0	5	0.5	5	0.5	0%	0%	100%	100%
Jornal	0	0.0	0	0.0	0	0.0	-	-	-	-
TOTAL	35	10.7	61	16.4	96	27.1	36%	39%	64%	61%

Fuente: Reporte brindado por IHT



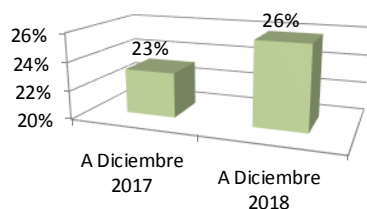
Dirección General de Instituciones Descentralizadas (DGID)
 Informe de Recursos Humanos del Sector Público Descentralizado a Diciembre 2018

INSTITUTO HONDUREÑO DE TURISMO (IHT)
EJECUCIÓN PRESUPUESTARIA ACUMULADA
DICIEMBRE 2017 - DICIEMBRE 2018
 (Cifras en millones de Lempiras)

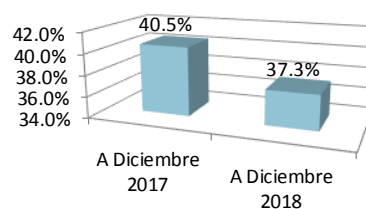
Periodo	Ingreso Corriente	Gasto Corriente	Servicios Personales	Inversión	Relación de los Servicios Personales vs	
					Ingreso Corriente	Gasto Corriente
A Diciembre 2017	246.3	140.7	57.0	15.8	23%	40.5%
A Diciembre 2018	226.3	156.7	58.4	1.6	26%	37.3%

Fuente: Reporte brindado por IHT

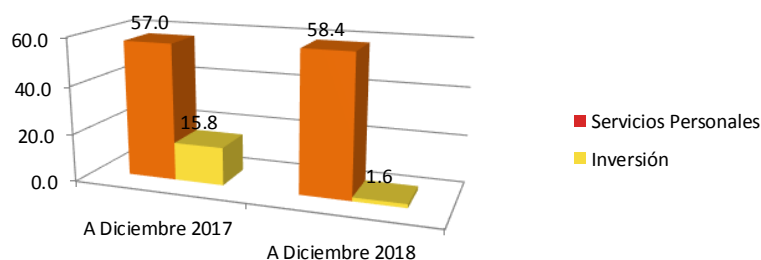
**Servicios Personales como
 porcentaje del Ingreso Corriente**



**Servicios Personales como
 porcentaje del Gasto Corriente**



**Gastos por Servicios Personales en relación a la
 Inversión de la Institución**
 (Cifras en millones de Lempiras)



Dirección General de Instituciones Descentralizadas (DGID)

Informe de Recursos Humanos del Sector Público Descentralizado a Diciembre 2018

SUPLIDORA NACIONAL DE PRODUCTOS BÁSICOS (BANASUPRO)

SUPLIDORA NACIONAL DE PRODUCTOS BÁSICOS (BANASUPRO)

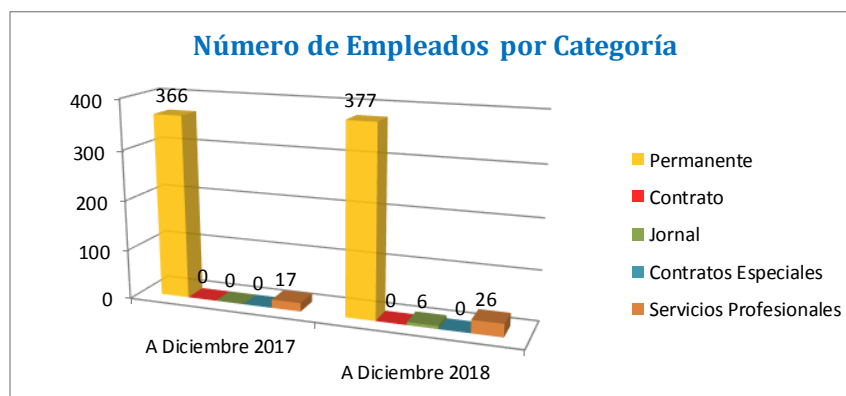
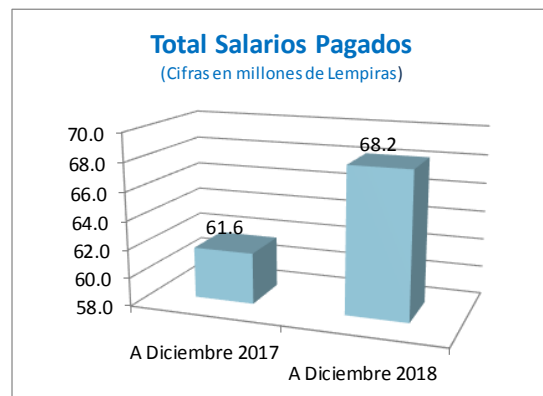
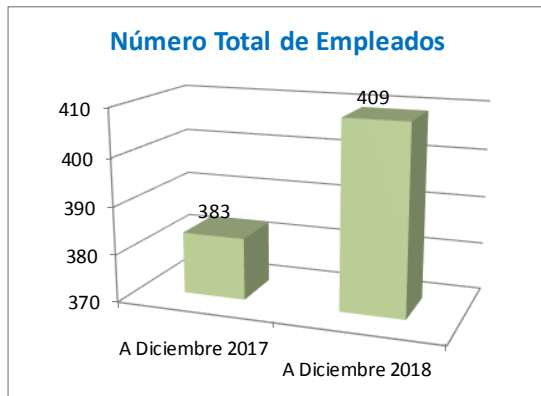
PERSONAL Y SUELDOS PAGADOS

DICIEMBRE 2017 - DICIEMBRE 2018

(Salarios en millones de Lempiras)

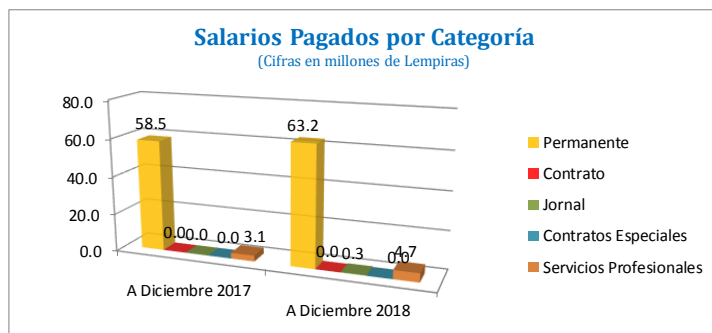
Concepto	A Diciembre 2017		A Diciembre 2018		Variación Empleados		Variación Sueldos	
	Empleados	Sueldos	Empleados	Sueldos	Absoluta	Relativa	Absoluta	Relativa
Permanente	366	58.5	377	63.2	11	3%	4.7	8%
Contrato	0	0.0	0	0.0	0	-	0.0	-
Jornal	0	0.0	6	0.3	6	-	0.3	-
Subtotal	366	58.5	383	63.5	17	5%	5.0	9%
Contratos Especiales	0	0.0	0	0.0	0	-	0.0	-
Servicios Profesionales	17	3.1	26	4.7	9	53%	1.6	6%
Subtotal	17	3.1	26	4.7	9	53%	1.6	6%
TOTAL	383	61.6	409	68.2	26	7%	6.6	11%

Fuente: Reporte brindado por BANASUPRO



Dirección General de Instituciones Descentralizadas (DGID)

Informe de Recursos Humanos del Sector Público Descentralizado a Diciembre 2018

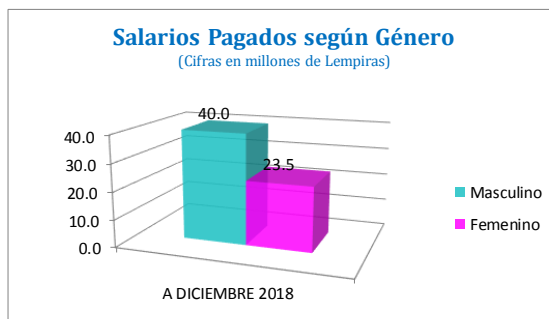
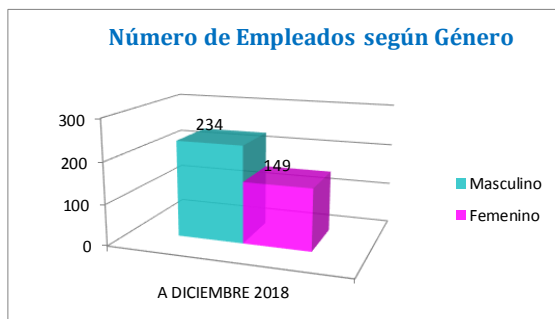


**SUPLIDORA NACIONAL DE PRODUCTOS BÁSICOS (BANASUPRO)
PERSONAL Y SUELDOS PAGADOS SEGÚN GÉNERO
A DICIEMBRE 2018**

(Salarios en millones de Lempiras)

Concepto	Género Masculino		Género Femenino		Total		% Masculino		% Femenino	
	Plazas	Sueldos	Plazas	Sueldos	Plazas	Sueldos	Plazas	Sueldos	Plazas	Sueldos
Permanente	228	39.7	149	23.5	377	63.2	60%	63%	40%	37%
Contrato	0	0.0	0	0.0	0	0.0	-	-	-	-
Jornal	6	0.3	0	0.0	6	0.3	100%	100%	0%	0%
TOTAL	234	40.0	149	23.5	383	63.5	61%	63%	39%	37%

Fuente: Reporte brindado por BANASUPRO



**SUPLIDORA NACIONAL DE PRODUCTOS BÁSICOS (BANASUPRO)
EJECUCIÓN PRESUPUESTARIA ACUMULADA
DICIEMBRE 2017 - DICIEMBRE 2018**

(Cifras en millones de Lempiras)

Periodo	Ingreso Corriente	Gasto Corriente	Servicios Personales	Inversión	Relación de los Servicios Personales vs	
					Ingreso Corriente	Gasto Corriente
A Diciembre 2017*	1,057.4	134.7	92.4	2.5	9%	68.6%
A Diciembre 2018	846.7	958.9	100.7	5.0	12%	10.5%

Fuente: Reporte brindado por BANASUPRO

Dirección General de Instituciones Descentralizadas (DGID)
 Informe de Recursos Humanos del Sector Público Descentralizado a Diciembre 2018

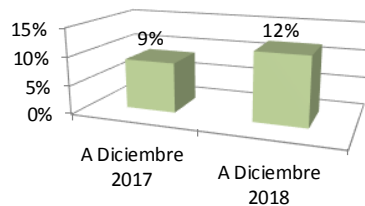
SUPLIDORA NACIONAL DE PRODUCTOS BÁSICOS (BANASUPRO)
EJECUCIÓN PRESUPUESTARIA ACUMULADA
DICIEMBRE 2017 - DICIEMBRE 2018
 (Cifras en millones de Lempiras)

Periodo	Ingreso Corriente	Gasto Corriente	Servicios Personales	Inversión	Relación de los Servicios Personales vs	
					Ingreso Corriente	Gasto Corriente
A Diciembre 2017*	1,057.4	134.7	92.4	2.5	9%	68.6%
A Diciembre 2018	846.7	958.9	100.7	5.0	12%	10.5%

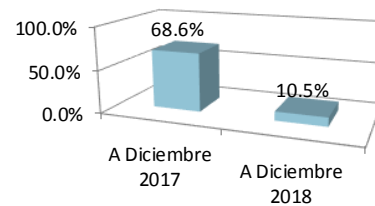
Fuente: Reporte brindado por BANASUPRO

*En el año 2017 no se incluyó el gasto en productos comercializables en los gastos corrientes.

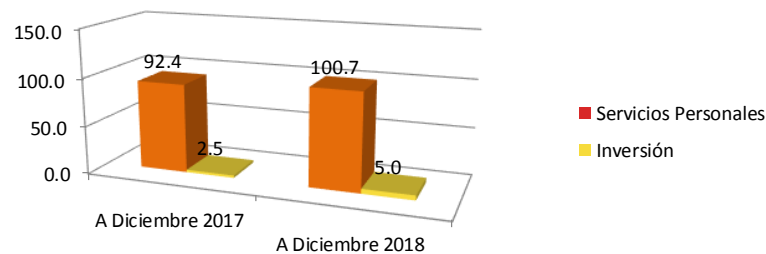
**Servicios Personales como
 porcentaje del Ingreso Corriente**



**Servicios Personales como
 porcentaje del Gasto Corriente**



**Gastos por Servicios Personales en relación a la
 Inversión de la Institución**
 (Cifras en millones de Lempiras)



Dirección General de Instituciones Descentralizadas (DGID)

Informe de Recursos Humanos del Sector Público Descentralizado a Diciembre 2018

INSTITUTO HONDUREÑO DE MERCADEO AGRÍCOLA (IHMA)

INSTITUTO HONDUREÑO DE MERCADEO AGRÍCOLA (IHMA)

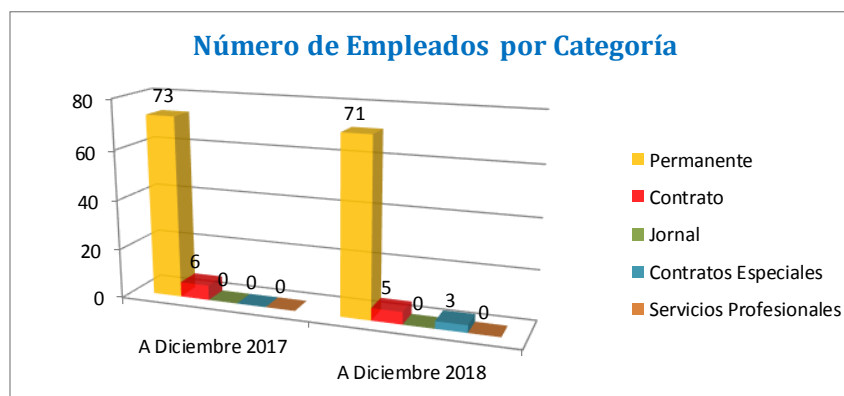
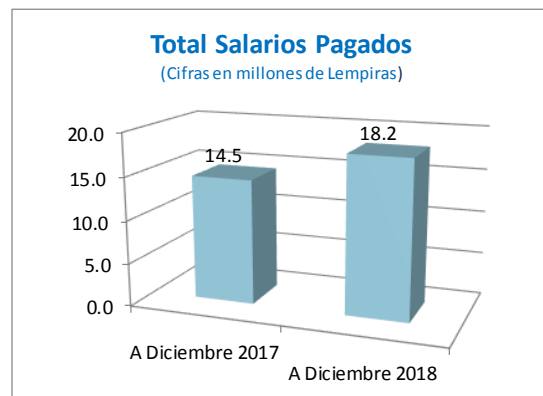
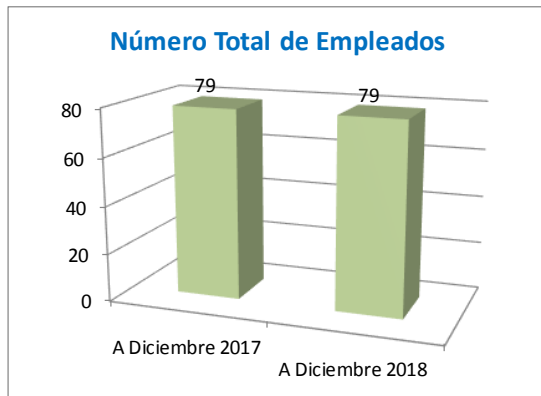
PERSONAL Y SUELDOS PAGADOS

DICIEMBRE 2017 - DICIEMBRE 2018

(Salarios en millones de Lempiras)

Concepto	A Diciembre 2017		A Diciembre 2018		Variación Empleados		Variación Sueldos	
	Empleados	Sueldos	Empleados	Sueldos	Absoluta	Relativa	Absoluta	Relativa
Permanente	73	13.7	71	16.8	-2	-3%	3.1	23%
Contrato	6	0.8	5	1.2	-1	-17%	0.4	50%
Jornal	0	0.0	0	0.0	0	-	0.0	-
Subtotal	79	14.5	76	18.0	-3	-4%	3.5	24%
Contratos Especiales	0	0.0	3	0.2	3	-	0.2	-
Servicios Profesionales	0	0.0	0	0.0	0	-	0.0	-
Subtotal	0	0.0	3	0.2	3	-	0.2	-
TOTAL	79	14.5	79	18.2	0	0%	3.7	26%

Fuente: Reporte brindado por IHMA



Dirección General de Instituciones Descentralizadas (DGID)

Informe de Recursos Humanos del Sector Público Descentralizado a Diciembre 2018

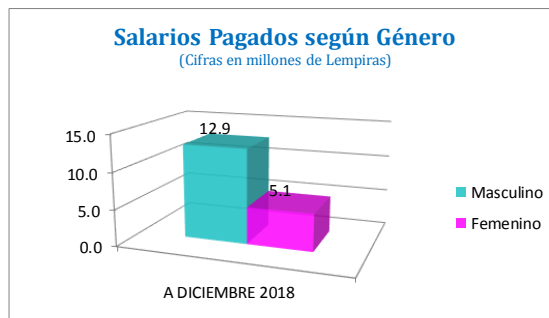
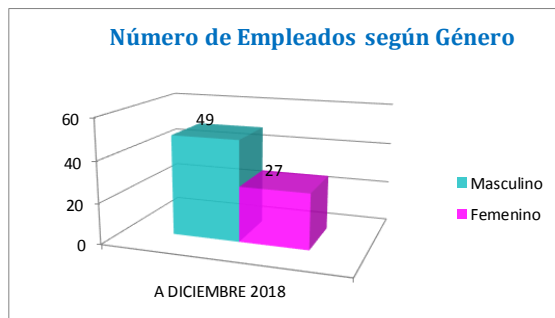


INSTITUTO HONDUREÑO DE MERCADEO AGRÍCOLA (IHMA)
PERSONAL Y SUELDOS PAGADOS SEGÚN GÉNERO
A DICIEMBRE 2018

(Salarios en millones de Lempiras)

Concepto	Género Masculino		Género Femenino		Total		% Masculino		% Femenino	
	Plazas	Sueldos	Plazas	Sueldos	Plazas	Sueldos	Plazas	Sueldos	Plazas	Sueldos
Permanente	48	12.5	23	4.3	71	16.8	68%	74%	32%	26%
Contrato	1	0.4	4	0.8	5	1.2	20%	33%	80%	67%
Jornal	0	0.0	0	0.0	0	0.0	-	-	-	-
TOTAL	49	12.9	27	5.1	76	18.0	64%	72%	36%	28%

Fuente: Reporte brindado por IHMA



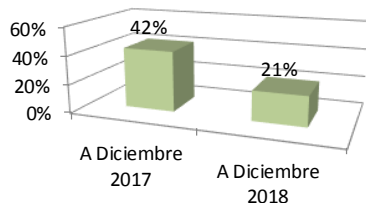
Dirección General de Instituciones Descentralizadas (DGID)
 Informe de Recursos Humanos del Sector Público Descentralizado a Diciembre 2018

INSTITUTO HONDUREÑO DE MERCADEO AGRÍCOLA (IHMA)
EJECUCIÓN PRESUPUESTARIA ACUMULADA
DICIEMBRE 2017 - DICIEMBRE 2018
 (Cifras en millones de Lempiras)

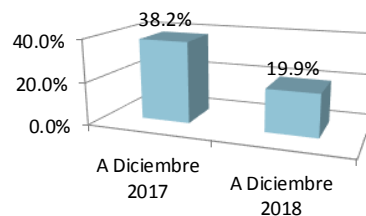
Periodo	Ingreso Corriente	Gasto Corriente	Servicios Personales	Inversión	Relación de los Servicios Personales vs	
					Ingreso Corriente	Gasto Corriente
A Diciembre 2017	54.9	60.7	23.2	0.2	42%	38.2%
A Diciembre 2018	115.6	121.3	24.1	0.3	21%	19.9%

Fuente: Reporte brindado por IHMA

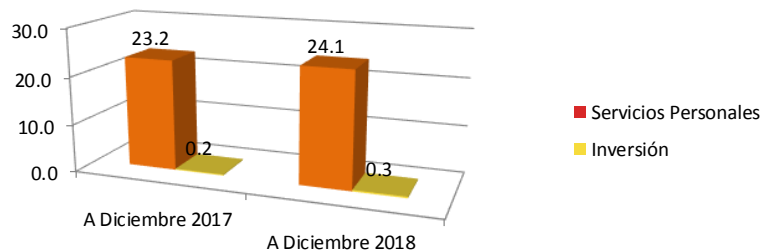
**Servicios Personales como
 porcentaje del Ingreso Corriente**



**Servicios Personales como
 porcentaje del Gasto Corriente**



**Gastos por Servicios Personales en relación a la
 Inversión de la Institución**
 (Cifras en millones de Lempiras)



Dirección General de Instituciones Descentralizadas (DGID)

Informe de Recursos Humanos del Sector Público Descentralizado a Diciembre 2018

INSTITUTO NACIONAL DE LA MUJER (INAM)

INSTITUTO NACIONAL DE LA MUJER (INAM)

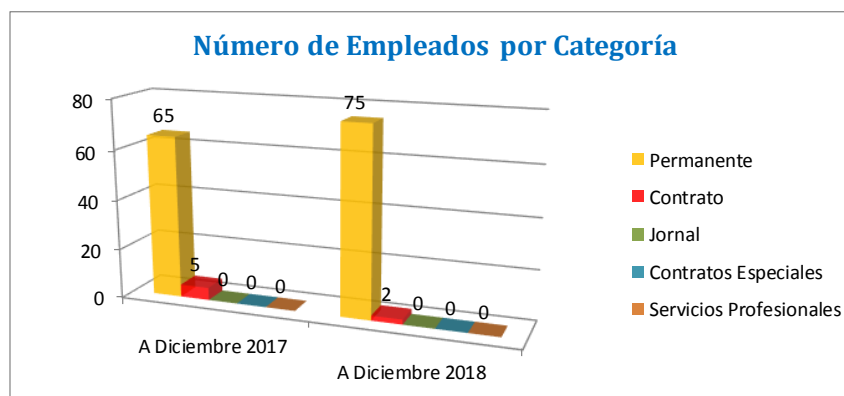
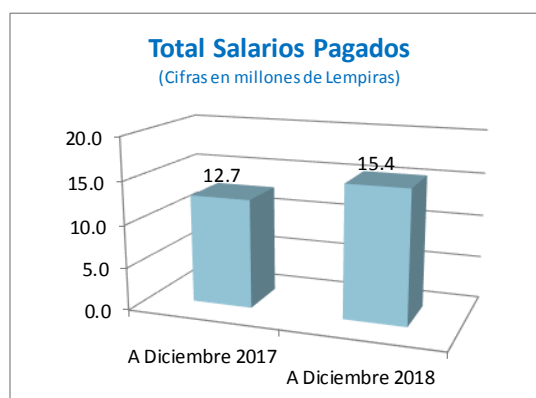
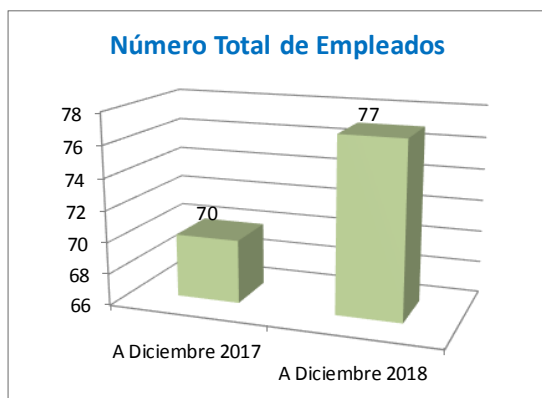
PERSONAL Y SUELDOS PAGADOS

DICIEMBRE 2017 - DICIEMBRE 2018

(Salarios en millones de Lempiras)

Concepto	A Diciembre 2017		A Diciembre 2018		Variación Empleados		Variación Sueldos	
	Empleados	Sueldos	Empleados	Sueldos	Absoluta	Relativa	Absoluta	Relativa
Permanente	65	12.4	75	15.1	10	15%	2.7	22%
Contrato	5	0.3	2	0.3	-3	-60%	0.0	0%
Jornal	0	0.0	0	0.0	0	-	0.0	-
Subtotal	70	12.7	77	15.4	7	10%	2.7	21%
Contratos Especiales	0	0.0	0	0.0	0	-	0.0	-
Servicios Profesionales	0	0.0	0	0.0	0	-	0.0	-
Subtotal	0	0.0	0	0.0	0	-	0.0	-
TOTAL	70	12.7	77	15.4	7	10%	2.7	21%

Fuente: Reporte brindado por INAM



Dirección General de Instituciones Descentralizadas (DGID)

Informe de Recursos Humanos del Sector Público Descentralizado a Diciembre 2018

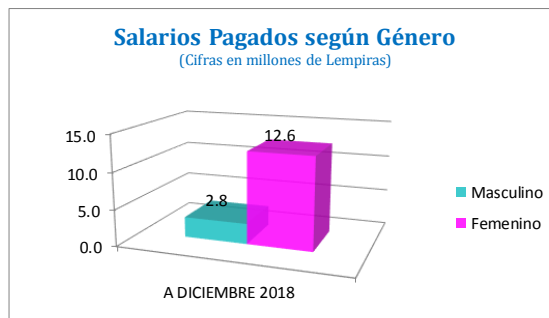
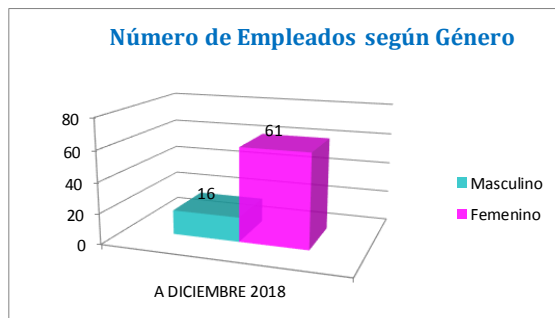


INSTITUTO NACIONAL DE LA MUJER (INAM)
PERSONAL Y SUELDOS PAGADOS SEGÚN GÉNERO
A DICIEMBRE 2018

(Salarios en millones de Lempiras)

Concepto	Género Masculino		Género Femenino		Total		% Masculino		% Femenino	
	Plazas	Sueldos	Plazas	Sueldos	Plazas	Sueldos	Plazas	Sueldos	Plazas	Sueldos
Permanente	16	2.8	59	12.3	75	15.1	21%	19%	79%	81%
Contrato	0	0.0	2	0.3	2	0.3	0%	0%	100%	100%
Jornal	0	0.0	0	0.0	0	0.0	-	-	-	-
TOTAL	16	2.8	61	12.6	77	15.4	21%	18%	79%	82%

Fuente: Reporte brindado por INAM



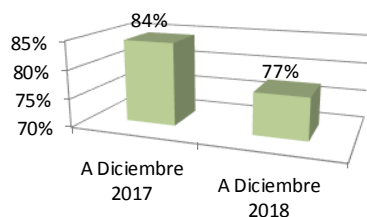
Dirección General de Instituciones Descentralizadas (DGID)
 Informe de Recursos Humanos del Sector Público Descentralizado a Diciembre 2018

INSTITUTO NACIONAL DE LA MUJER (INAM)
EJECUCIÓN PRESUPUESTARIA ACUMULADA
DICIEMBRE 2017 - DICIEMBRE 2018
 (Cifras en millones de Lempiras)

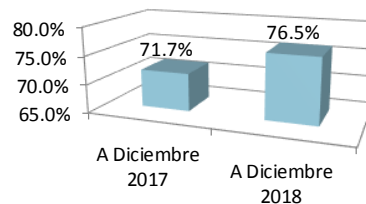
Periodo	Ingreso Corriente	Gasto Corriente	Servicios Personales	Inversión	Relación de los Servicios Personales vs	
					Ingreso Corriente	Gasto Corriente
A Diciembre 2017	22.5	26.5	19.0	0.1	84%	71.7%
A Diciembre 2018	28.6	28.9	22.1	0.2	77%	76.5%

Fuente: Reporte brindado por INAM

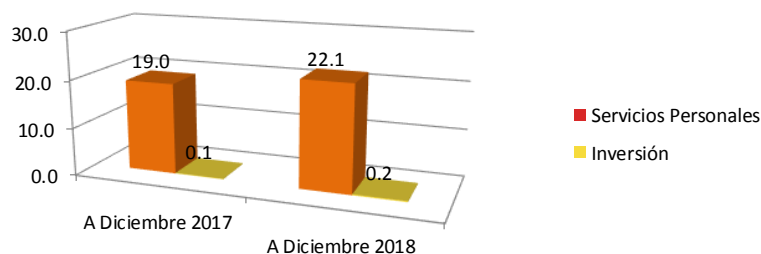
**Servicios Personales como
 porcentaje del Ingreso Corriente**



**Servicios Personales como
 porcentaje del Gasto Corriente**



**Gastos por Servicios Personales en relación a la
 Inversión de la Institución**
 (Cifras en millones de Lempiras)



Dirección General de Instituciones Descentralizadas (DGID)

Informe de Recursos Humanos del Sector Público Descentralizado a Diciembre 2018

CONSEJO NACIONAL SUPERVISOR DE COOPERATIVAS (CONSUCOOP)

CONSEJO NACIONAL SUPERVISOR DE COOPERATIVAS (CONSUCOOP)

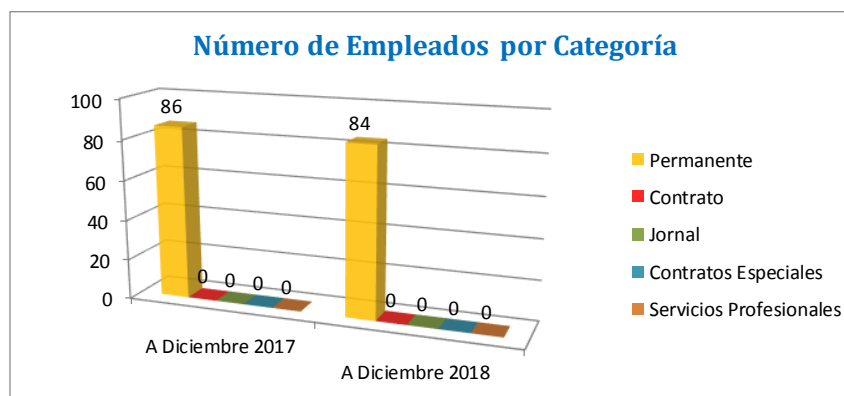
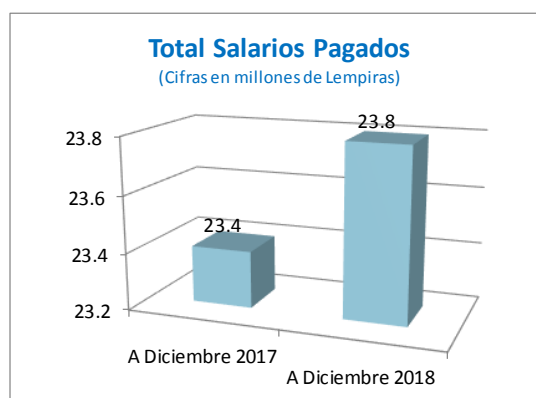
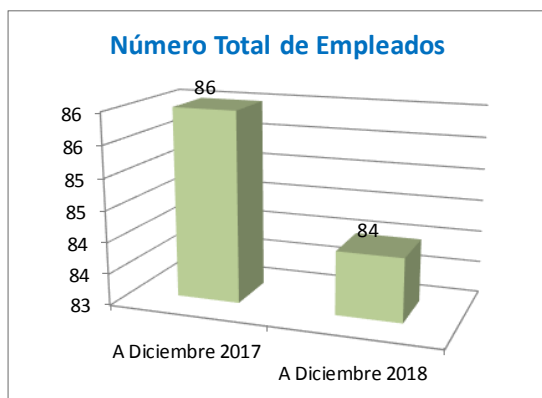
PERSONAL Y SUELDOS PAGADOS

DICIEMBRE 2017 - DICIEMBRE 2018

(Salarios en millones de Lempiras)

Concepto	A Diciembre 2017		A Diciembre 2018		Variación Empleados		Variación Sueldos	
	Empleados	Sueldos	Empleados	Sueldos	Absoluta	Relativa	Absoluta	Relativa
Permanente	86	23.4	84	23.8	-2	-2%	0.4	2%
Contrato	0	0.0	0	0.0	0	-	0.0	-
Jornal	0	0.0	0	0.0	0	-	0.0	-
Subtotal	86	23.4	84	23.8	-2	-2%	0.4	2%
Contratos Especiales	0	0.0	0	0.0	0	-	0.0	-
Servicios Profesionales	0	0.0	0	0.0	0	-	0.0	-
Subtotal	0	0.0	0	0.0	0	-	0.0	-
TOTAL	86	23.4	84	23.8	-2	-2%	0.4	2%

Fuente: Reporte brindado por CONSUCOOP



Dirección General de Instituciones Descentralizadas (DGID)

Informe de Recursos Humanos del Sector Público Descentralizado a Diciembre 2018

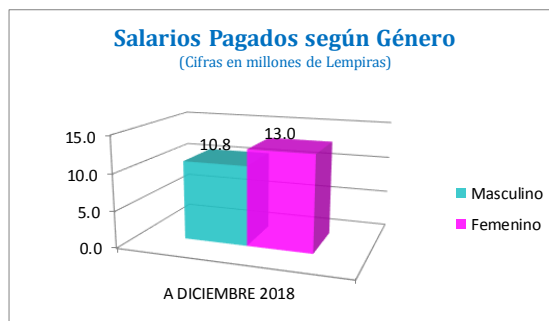
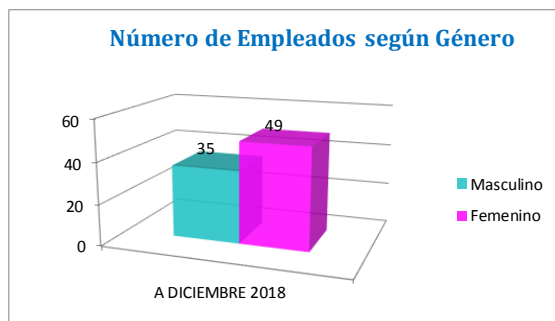


CONSEJO NACIONAL SUPERVISOR DE COOPERATIVAS (CONSUCOOP)
PERSONAL Y SUELDOS PAGADOS SEGÚN GÉNERO
A DICIEMBRE 2018

(Salarios en millones de Lempiras)

Concepto	Género Masculino		Género Femenino		Total		% Masculino		% Femenino	
	Plazas	Sueldos	Plazas	Sueldos	Plazas	Sueldos	Plazas	Sueldos	Plazas	Sueldos
Permanente	35	10.8	49	13.0	84	23.8	42%	45%	58%	55%
Contrato	0	0.0	0	0.0	0	0.0	-	-	-	-
Jornal	0	0.0	0	0.0	0	0.0	-	-	-	-
TOTAL	35	10.8	49	13.0	84	23.8	42%	45%	58%	55%

Fuente: Reporte brindado por CONSUCOOP



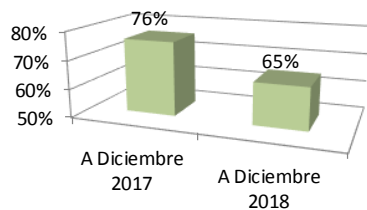
Dirección General de Instituciones Descentralizadas (DGID)
 Informe de Recursos Humanos del Sector Público Descentralizado a Diciembre 2018

CONSEJO NACIONAL SUPERVISOR DE COOPERATIVAS (CONSUCOOP)
EJECUCIÓN PRESUPUESTARIA ACUMULADA
DICIEMBRE 2017 - DICIEMBRE 2018
 (Cifras en millones de Lempiras)

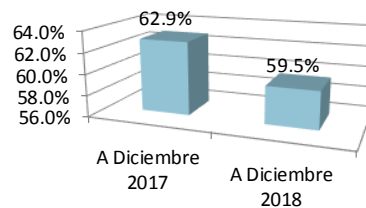
Periodo	Ingreso Corriente	Gasto Corriente	Servicios Personales	Inversión	Relación de los Servicios Personales vs	
					Ingreso Corriente	Gasto Corriente
A Diciembre 2017	33.0	39.9	25.1	0.7	76%	62.9%
A Diciembre 2018	53.1	57.8	34.4	1.0	65%	59.5%

Fuente: Reporte brindado por CONSUCOOP

**Servicios Personales como
 porcentaje del Ingreso Corriente**

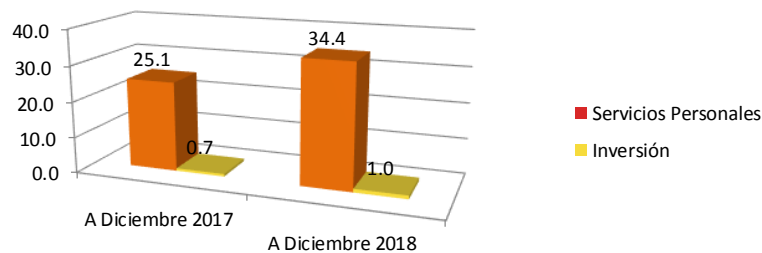


**Servicios Personales como
 porcentaje del Gasto Corriente**



**Gastos por Servicios Personales en relación a la
 Inversión de la Institución**

(Cifras en millones de Lempiras)



Dirección General de Instituciones Descentralizadas (DGID)

Informe de Recursos Humanos del Sector Público Descentralizado a Diciembre 2018

INSTITUTO HONDUREÑO PARA LA PREVENCIÓN DEL ALCOHOLISMO, DROGADICCIÓN Y FARMACODEPENDENCIA (IHADFA)

INSTITUTO HONDUREÑO PARA LA PREVENCIÓN DEL ALCOHOLISMO, DROGADICCIÓN Y FARMACODEPENDENCIA (IHADFA)

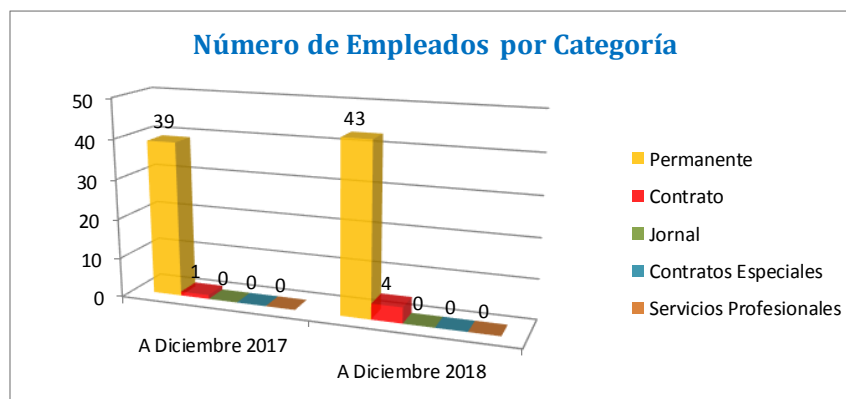
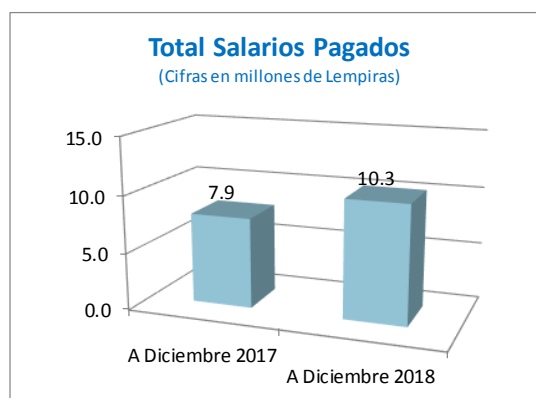
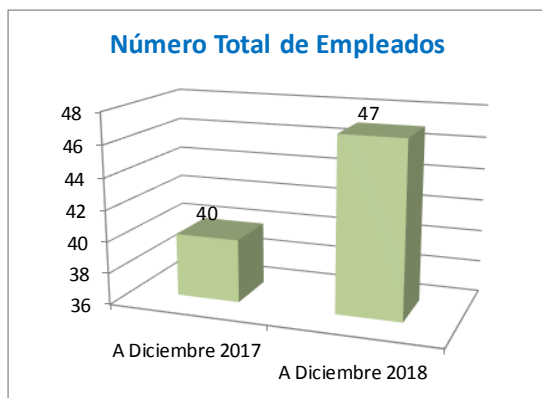
PERSONAL Y SUELDOS PAGADOS

DICIEMBRE 2017 - DICIEMBRE 2018

(Salarios en millones de Lempiras)

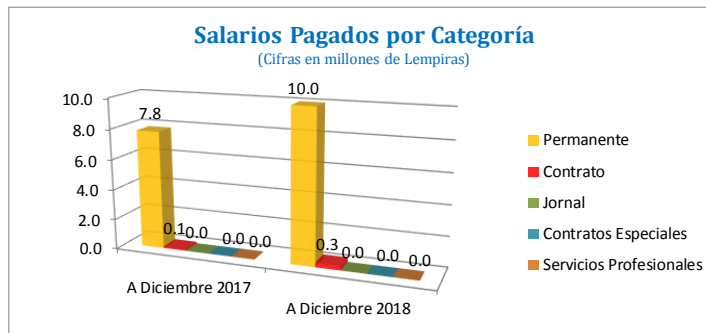
Concepto	A Diciembre 2017		A Diciembre 2018		Variación Empleados		Variación Sueldos	
	Empleados	Sueldos	Empleados	Sueldos	Absoluta	Relativa	Absoluta	Relativa
Permanente	39	7.8	43	10.0	4	10%	2.2	28%
Contrato	1	0.1	4	0.3	3	300%	0.2	200%
Jornal	0	0.0	0	0.0	0	-	0.0	-
Subtotal	40	7.9	47	10.3	7	18%	2.4	30%
Contratos Especiales	0	0.0	0	0.0	0	-	0.0	-
Servicios Profesionales	0	0.0	0	0.0	0	-	0.0	-
Subtotal	0	0.0	0	0.0	0	-	0.0	-
TOTAL	40	7.9	47	10.3	7	18%	2.4	30%

Fuente: Reporte brindado por IHADFA



Dirección General de Instituciones Descentralizadas (DGID)

Informe de Recursos Humanos del Sector Público Descentralizado a Diciembre 2018

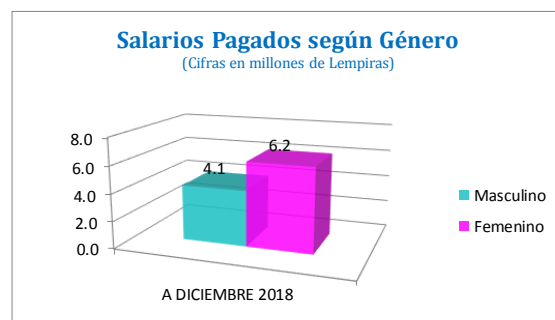
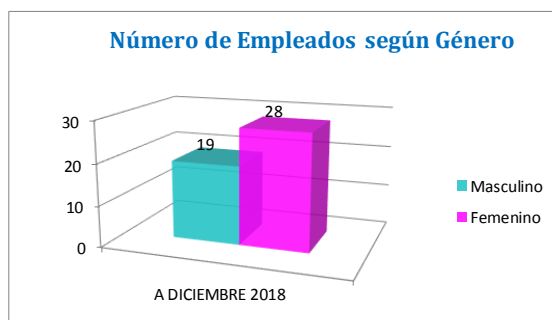


INSTITUTO HONDUREÑO PARA LA PREVENCIÓN DEL ALCOHOLISMO, DROGADICCIÓN Y FARMACODEPENDENCIA (IHADFA)
PERSONAL Y SUELDOS PAGADOS SEGÚN GÉNERO
A DICIEMBRE 2018

(Salarios en millones de Lempiras)

Concepto	Género Masculino		Género Femenino		Total		% Masculino		% Femenino	
	Plazas	Sueldos	Plazas	Sueldos	Plazas	Sueldos	Plazas	Sueldos	Plazas	Sueldos
Permanente	18	4.0	25	6.0	43	10.0	42%	40%	58%	60%
Contrato	1	0.1	3	0.2	4	0.3	25%	33%	75%	67%
Jornal	0	0.0	0	0.0	0	0.0	-	-	-	-
TOTAL	19	4.1	28	6.2	47	10.3	40%	40%	60%	60%

Fuente: Reporte brindado por IHADFA



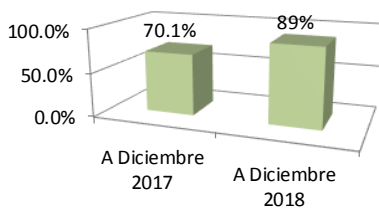
Dirección General de Instituciones Descentralizadas (DGID)
 Informe de Recursos Humanos del Sector Público Descentralizado a Diciembre 2018

INSTITUTO HONDUREÑO PARA LA PREVENCIÓN DEL ALCOHOLISMO, DROGADICCIÓN Y FARMACODEPENDENCIA (IHADFA)
EJECUCIÓN PRESUPUESTARIA ACUMULADA
DICIEMBRE 2017 - DICIEMBRE 2018
 (Cifras en millones de Lempiras)

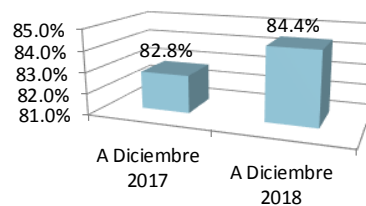
Periodo	Ingreso Corriente	Gasto Corriente	Servicios Personales	Inversión	Relación de los Servicios Personales vs	
					Ingreso Corriente	Gasto Corriente
A Diciembre 2017	14.4	12.2	10.1	0.1	70.1%	82.8%
A Diciembre 2018	17.0	18.0	15.2	0.2	89%	84.4%

Fuente: Reporte brindado por IHADFA

**Servicios Personales como
 porcentaje del Ingreso Corriente**

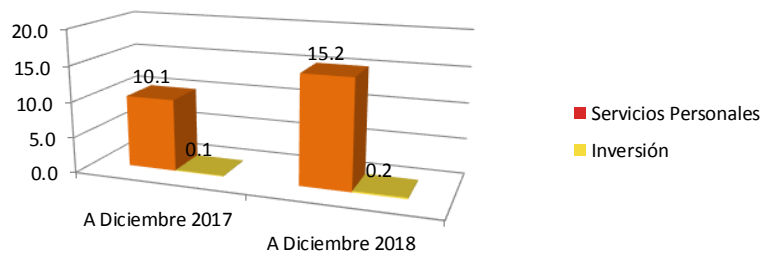


**Servicios Personales como
 porcentaje del Gasto Corriente**



**Gastos por Servicios Personales en relación a la
 Inversión de la Institución**

(Cifras en millones de Lempiras)



Dirección General de Instituciones Descentralizadas (DGID)

Informe de Recursos Humanos del Sector Público Descentralizado a Diciembre 2018

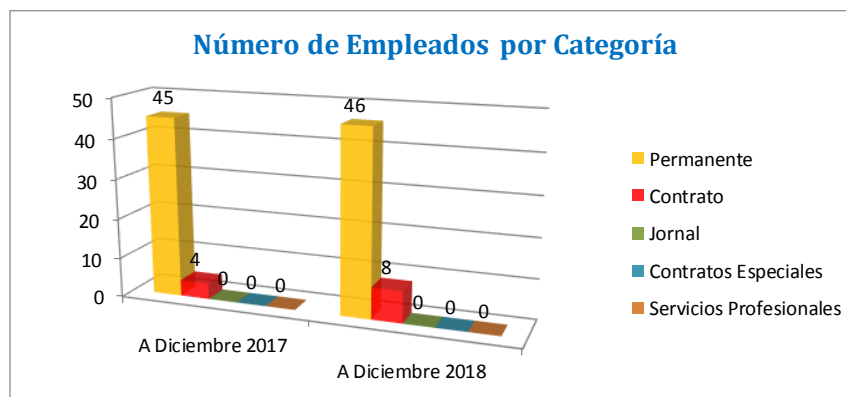
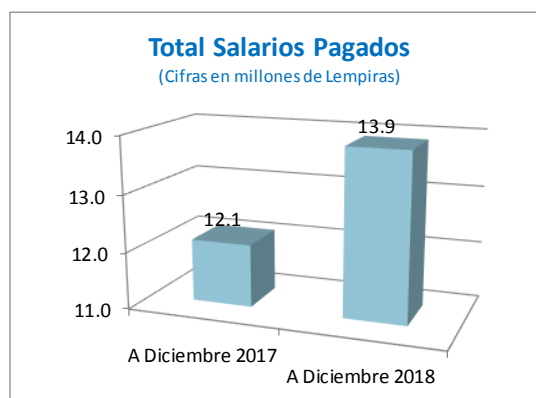
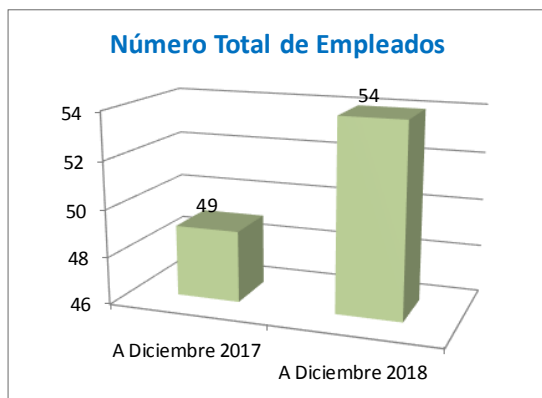
INSTITUTO DE PREVISIÓN SOCIAL DE LOS EMPLEADOS DE LA UNIVERSIDAD NACIONAL AUTÓNOMA DE HONDURAS (INPREUNAH)

INSTITUTO DE PREVISIÓN SOCIAL DE LOS EMPLEADOS DE LA UNIVERSIDAD NACIONAL AUTÓNOMA DE HONDURAS (INPREUNAH)

PERSONAL Y SUELDOS PAGADOS
DICIEMBRE 2017 - DICIEMBRE 2018
 (Salarios en millones de Lempiras)

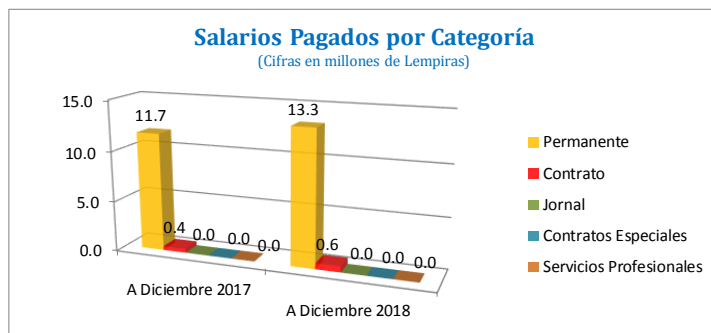
Concepto	A Diciembre 2017		A Diciembre 2018		Variación Empleados		Variación Sueldos	
	Empleados	Sueldos	Empleados	Sueldos	Absoluta	Relativa	Absoluta	Relativa
Permanente	45	11.7	46	13.3	1	2%	1.6	14%
Contrato	4	0.4	8	0.6	4	100%	0.2	50%
Jornal	0	0.0	0	0.0	0	-	0.0	-
Subtotal	49	12.1	54	13.9	5	10%	1.8	15%
Contratos Especiales	0	0.0	0	0.0	0	-	0.0	-
Servicios Profesionales	0	0.0	0	0.0	0	-	0.0	-
Subtotal	0	0.0	0	0.0	0	-	0.0	-
TOTAL	49	12.1	54	13.9	5	10%	1.8	15%

Fuente: Reporte brindado por INPREUNAH



Dirección General de Instituciones Descentralizadas (DGID)

Informe de Recursos Humanos del Sector Público Descentralizado a Diciembre 2018

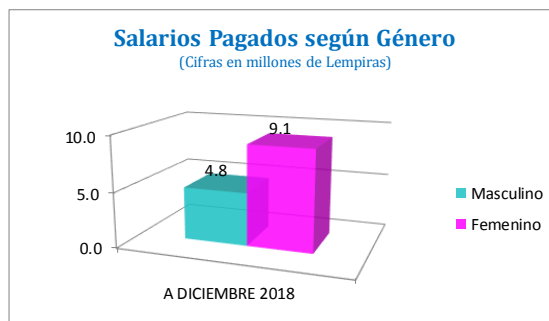
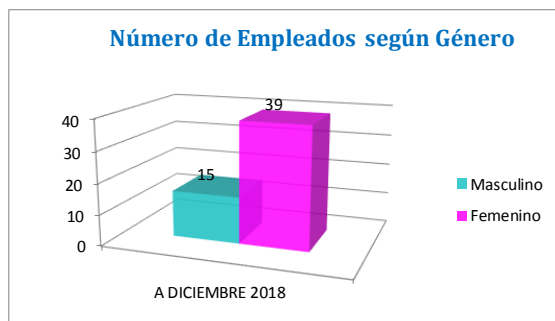


INSTITUTO DE PREVISIÓN SOCIAL DE LOS EMPLEADOS DE LA UNIVERSIDAD NACIONAL AUTÓNOMA DE HONDURAS (INPREUNAH)
PERSONAL Y SUELDOS PAGADOS SEGÚN GÉNERO
A DICIEMBRE 2018

(Salarios en millones de Lempiras)

Concepto	Género Masculino		Género Femenino		Total		% Masculino		% Femenino	
	Plazas	Sueldos	Plazas	Sueldos	Plazas	Sueldos	Plazas	Sueldos	Plazas	Sueldos
Permanente	12	4.5	34	8.8	46	13.3	26%	34%	74%	66%
Contrato	3	0.3	5	0.3	8	0.6	38%	50%	63%	50%
Jornal	0	0.0	0	0.0	0	0.0	-	-	-	-
TOTAL	15	4.8	39	9.1	54	13.9	28%	35%	72%	65%

Fuente: Reporte brindado por INPREUNAH



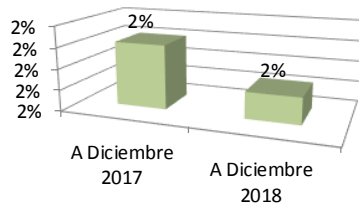
Dirección General de Instituciones Descentralizadas (DGID)
 Informe de Recursos Humanos del Sector Público Descentralizado a Diciembre 2018

INSTITUTO DE PREVISIÓN SOCIAL DE LOS EMPLEADOS DE LA UNIVERSIDAD NACIONAL AUTÓNOMA DE HONDURAS (INPREUNAH)
EJECUCIÓN PRESUPUESTARIA ACUMULADA
DICIEMBRE 2017 - DICIEMBRE 2018
 (Cifras en millones de Lempiras)

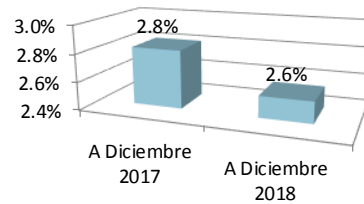
Periodo	Ingreso Corriente	Gasto Corriente	Servicios Personales	Inversión	Relación de los Servicios Personales vs	
					Ingreso Corriente	Gasto Corriente
A Diciembre 2017	886.7	695.8	19.6	1.2	2%	2.8%
A Diciembre 2018	1,064.8	771.6	19.7	1.7	2%	2.6%

Fuente: Reporte brindado por INPREUNAH

**Servicios Personales como
 porcentaje del Ingreso Corriente**

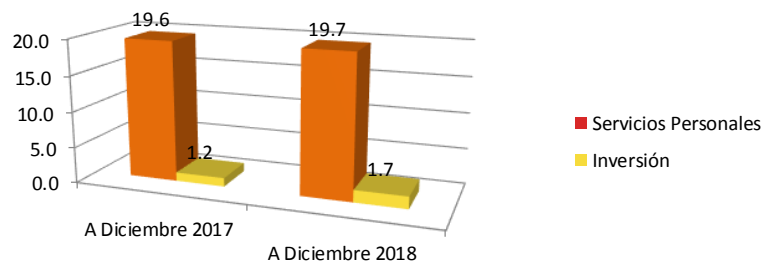


**Servicios Personales como
 porcentaje del Gasto Corriente**



**Gastos por Servicios Personales en relación a la
 Inversión de la Institución**

(Cifras en millones de Lempiras)



Dirección General de Instituciones Descentralizadas (DGID)

Informe de Recursos Humanos del Sector Público Descentralizado a Diciembre 2018

INSTITUTO DE CRÉDITO EDUCATIVO (EDUCREDITO)

INSTITUTO DE CRÉDITO EDUCATIVO (EDUCREDITO)

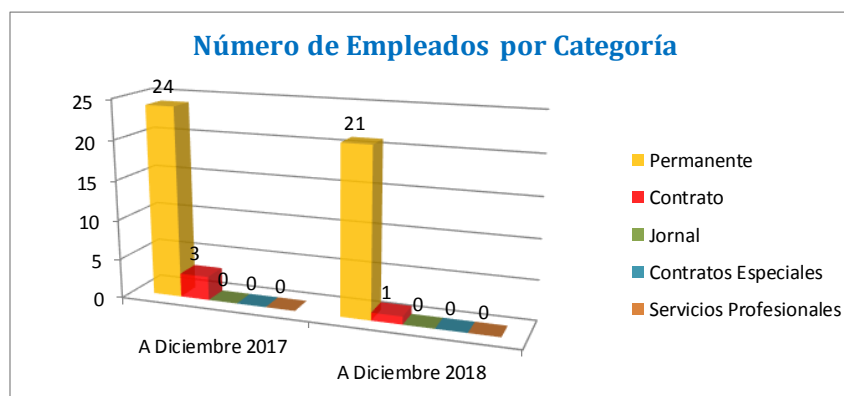
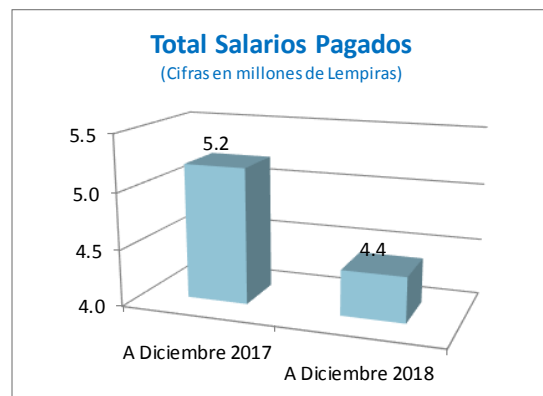
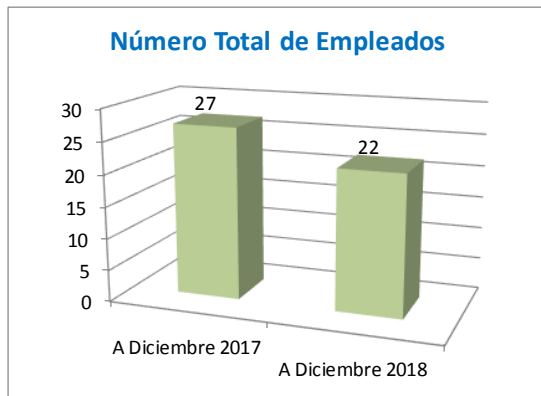
PERSONAL Y SUELDOS PAGADOS

DICIEMBRE 2017 - DICIEMBRE 2018

(Salarios en millones de Lempiras)

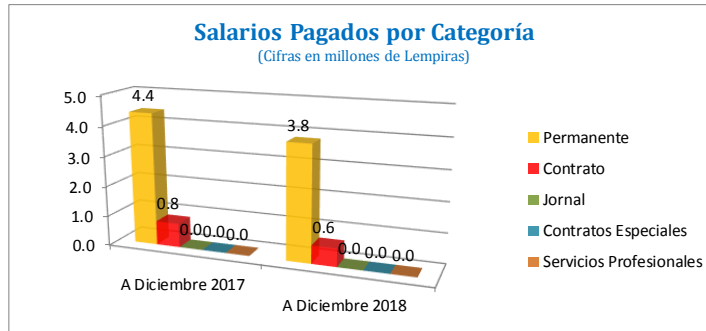
Concepto	A Diciembre 2017		A Diciembre 2018		Variación Empleados		Variación Sueldos	
	Empleados	Sueldos	Empleados	Sueldos	Absoluta	Relativa	Absoluta	Relativa
Permanente	24	4.4	21	3.8	-3	-13%	-0.6	-14%
Contrato	3	0.8	1	0.6	-2	-67%	-0.2	-25%
Jornal	0	0.0	0	0.0	0	-	0.0	-
Subtotal	27	5.2	22	4.4	-5	-19%	-0.8	-15%
Contratos Especiales	0	0.0	0	0.0	0	-	0.0	-
Servicios Profesionales	0	0.0	0	0.0	0	-	0.0	-
Subtotal	0	0.0	0	0.0	0	-	0.0	-
TOTAL	27	5.2	22	4.4	-5	-19%	-0.8	-15%

Fuente: Reporte brindado por EDUCREDITO



Dirección General de Instituciones Descentralizadas (DGID)

Informe de Recursos Humanos del Sector Público Descentralizado a Diciembre 2018

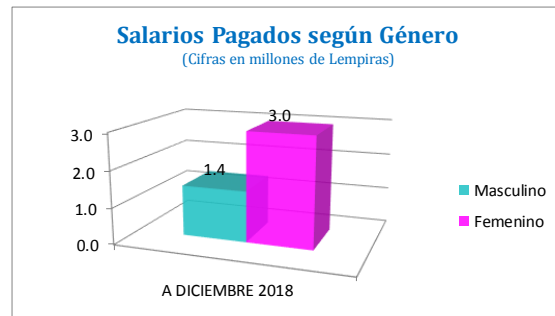
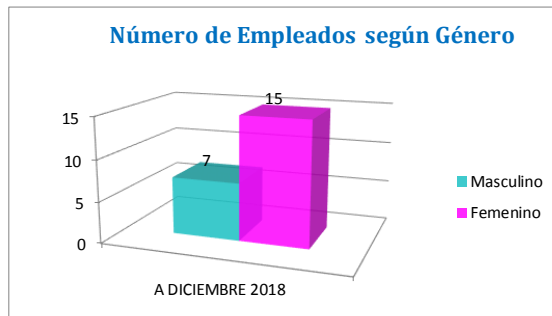


**INSTITUTO DE CRÉDITO EDUCATIVO (EDUCREDITO)
PERSONAL Y SUELDOS PAGADOS SEGÚN GÉNERO
A DICIEMBRE 2018**

(Salarios en millones de Lempiras)

Concepto	Género Masculino		Género Femenino		Total		% Masculino		% Femenino	
	Plazas	Sueldos	Plazas	Sueldos	Plazas	Sueldos	Plazas	Sueldos	Plazas	Sueldos
Permanente	7	1.3	14	2.5	21	3.8	33%	34%	67%	66%
Contrato	0	0.1	1	0.5	1	0.6	0%	17%	100%	83%
Jornal	0	0.0	0	0.0	0	0.0	-	-	-	-
TOTAL	7	1.4	15	3.0	22	4.4	32%	32%	68%	68%

Fuente: Reporte brindado por EDUCREDITO



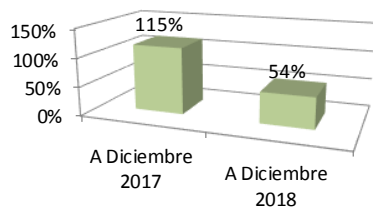
Dirección General de Instituciones Descentralizadas (DGID)
Informe de Recursos Humanos del Sector Público Descentralizado a Diciembre 2018

INSTITUTO DE CRÉDITO EDUCATIVO (EDUCREDITO)
EJECUCIÓN PRESUPUESTARIA ACUMULADA
DICIEMBRE 2017 - DICIEMBRE 2018
(Cifras en millones de Lempiras)

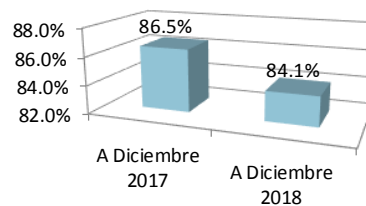
Periodo	Ingreso Corriente	Gasto Corriente	Servicios Personales	Inversión	Relación de los Servicios Personales vs	
					Ingreso Corriente	Gasto Corriente
A Diciembre 2017	7.2	9.6	8.3	0.1	115%	86.5%
A Diciembre 2018	13.8	8.8	7.4	0.2	54%	84.1%

Fuente: Reporte brindado por EDUCREDITO

**Servicios Personales como
pocentaje del Ingreso Corriente**

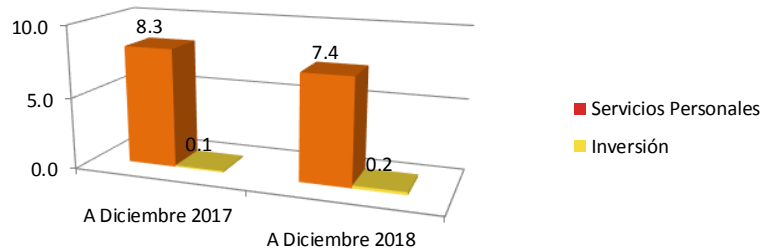


**Servicios Personales como
pocentaje del Gasto Corriente**



**Gastos por Servicios Personales en relación a la
Inversión de la Institución**

(Cifras en millones de Lempiras)



Dirección General de Instituciones Descentralizadas (DGID)

Informe de Recursos Humanos del Sector Público Descentralizado a Diciembre 2018

FERROCARRIL NACIONAL DE HONDURAS (FNH)

FERROCARRIL NACIONAL DE HONDURAS (FNH)

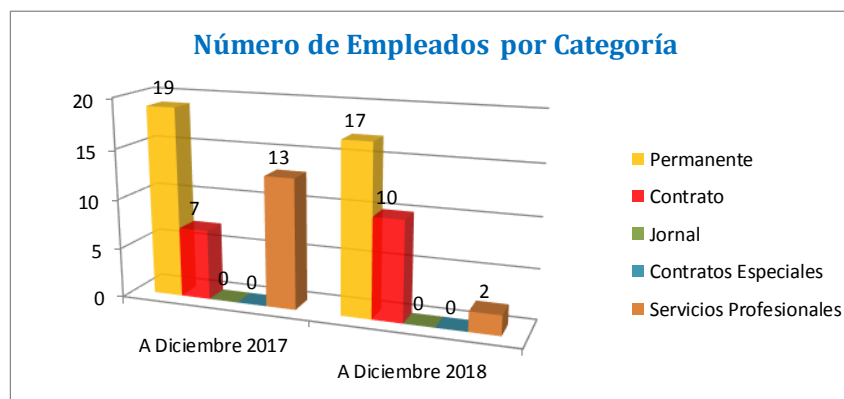
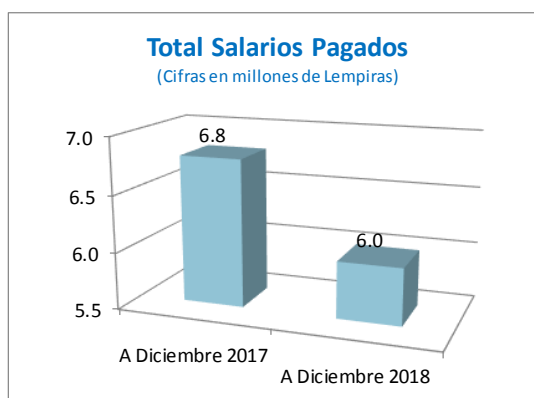
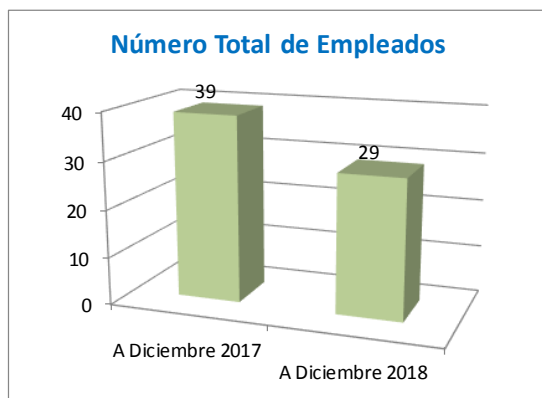
PERSONAL Y SUELDOS PAGADOS

DICIEMBRE 2017 - DICIEMBRE 2018

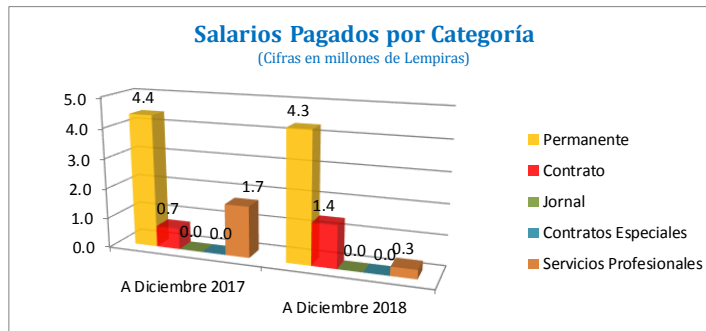
(Salarios en millones de Lempiras)

Concepto	A Diciembre 2017		A Diciembre 2018		Variación Empleados		Variación Sueldos	
	Empleados	Sueldos	Empleados	Sueldos	Absoluta	Relativa	Absoluta	Relativa
Permanente	19	4.4	17	4.3	-2	-11%	-0.1	-2%
Contrato	7	0.7	10	1.4	3	43%	0.7	100%
Jornal	0	0.0	0	0.0	0	-	0.0	-
Subtotal	26	5.1	27	5.7	1	4%	0.6	12%
Contratos Especiales	0	0.0	0	0.0	0	-	0.0	-
Servicios Profesionales	13	1.7	2	0.3	-11	-85%	-1.4	-82%
Subtotal	13	1.7	2	0.3	-11	-85%	-1.4	-82%
TOTAL	39	6.8	29	6.0	-10	-26%	-0.8	-12%

Fuente: Reporte brindado por FNH



Dirección General de Instituciones Descentralizadas (DGID)
Informe de Recursos Humanos del Sector Público Descentralizado a Diciembre 2018

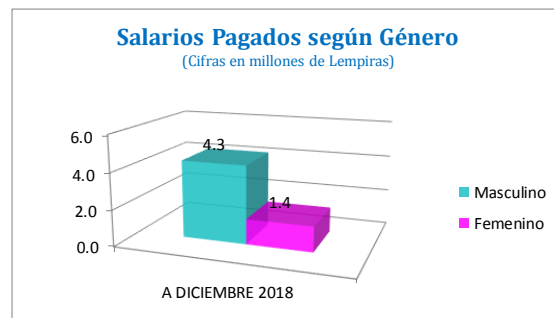
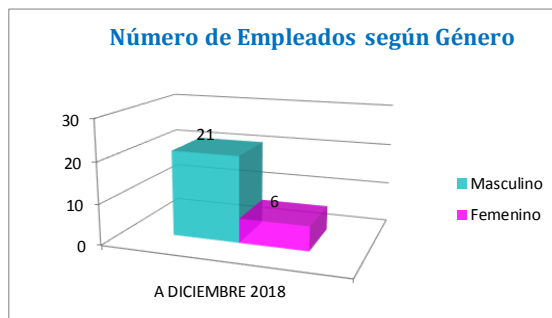


FERROCARRIL NACIONAL DE HONDURAS (FNH)
PERSONAL Y SUELDOS PAGADOS SEGÚN GÉNERO
A DICIEMBRE 2018

(Salarios en millones de Lempiras)

Concepto	Género Masculino		Género Femenino		Total		% Masculino		% Femenino	
	Plazas	Sueldos	Plazas	Sueldos	Plazas	Sueldos	Plazas	Sueldos	Plazas	Sueldos
Permanente	13	3.2	4	1.1	17	4.3	76%	74%	24%	26%
Contrato	8	1.1	2	0.3	10	1.4	80%	79%	20%	21%
Jornal	0	0.0	0	0.0	0	0.0	-	-	-	-
TOTAL	21	4.3	6	1.4	27	5.7	78%	75%	22%	25%

Fuente: Reporte brindado por FNH



Dirección General de Instituciones Descentralizadas (DGID)

Informe de Recursos Humanos del Sector Público Descentralizado a Diciembre 2018

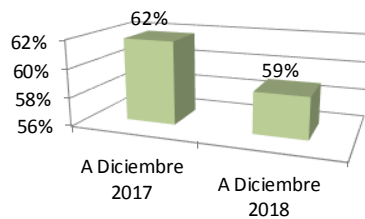
**FERROCARRIL NACIONAL DE HONDURAS (FNH)
EJECUCIÓN PRESUPUESTARIA ACUMULADA
DICIEMBRE 2017 - DICIEMBRE 2018**

(Cifras en millones de Lempiras)

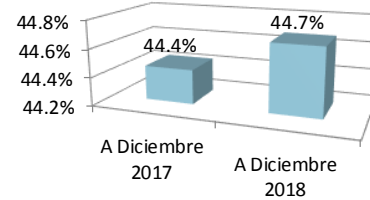
Periodo	Ingreso Corriente	Gasto Corriente	Servicios Personales	Inversión	Relación de los Servicios Personales vs	
					Ingreso Corriente	Gasto Corriente
A Diciembre 2017	11.0	15.3	6.8	0.1	62%	44.4%
A Diciembre 2018	10.7	14.1	6.3	0.0	59%	44.7%

Fuente: Reporte brindado por FNH

**Servicios Personales como
pocentaje del Ingreso Corriente**

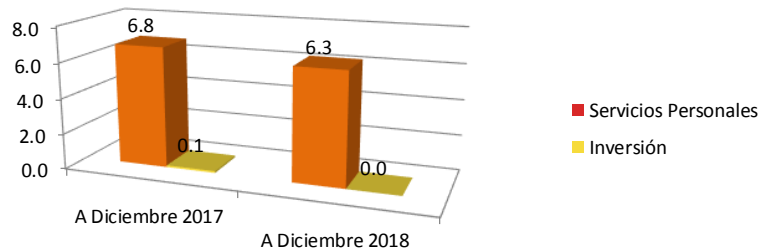


**Servicios Personales como
pocentaje del Gasto Corriente**



**Gastos por Servicios Personales en relación a la
Inversión de la Institución**

(Cifras en millones de Lempiras)



Dirección General de Instituciones Descentralizadas (DGID)

Informe de Recursos Humanos del Sector Público Descentralizado a Diciembre 2018

COMISIÓN PARA LA DEFENSA Y LA PROMOCIÓN DE LA COMPETENCIA (CDPC)

COMISIÓN PARA LA DEFENSA Y LA PROMOCIÓN DE LA COMPETENCIA (CDPC)

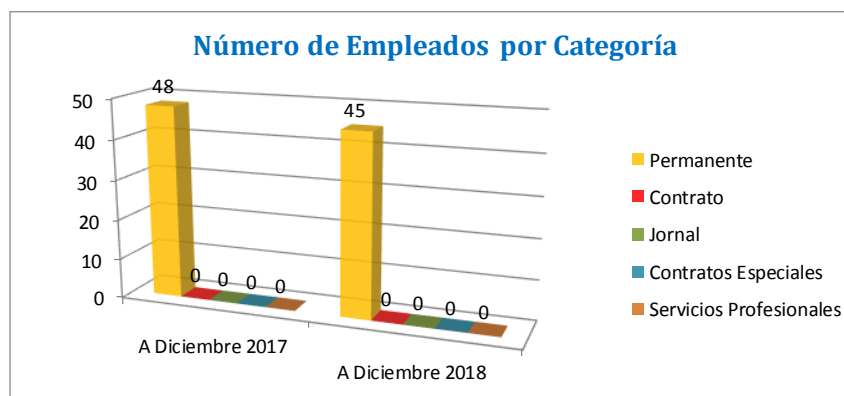
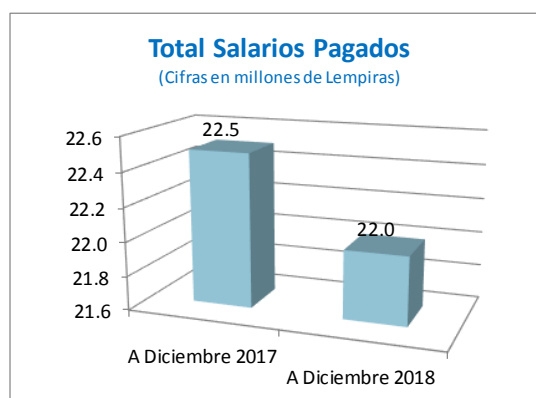
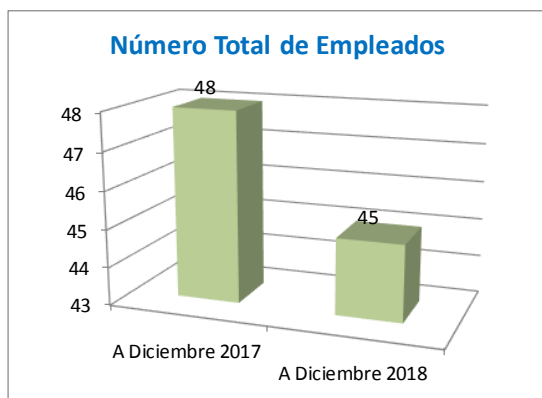
PERSONAL Y SUELDOS PAGADOS

DICIEMBRE 2017 - DICIEMBRE 2018

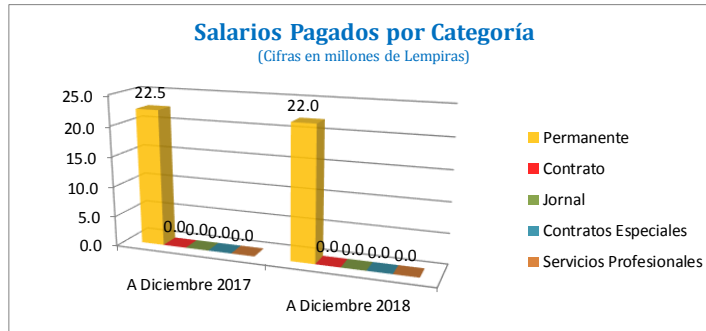
(Salarios en millones de Lempiras)

Concepto	A Diciembre 2017		A Diciembre 2018		Variación Empleados		Variación Sueldos	
	Empleados	Sueldos	Empleados	Sueldos	Absoluta	Relativa	Absoluta	Relativa
Permanente	48	22.5	45	22.0	-3	-6%	-0.5	-2%
Contrato	0	0.0	0	0.0	0	-	0.0	-
Jornal	0	0.0	0	0.0	0	-	0.0	-
Subtotal	48	22.5	45	22.0	-3	-6%	-0.5	-2%
Contratos Especiales	0	0.0	0	0.0	0	-	0.0	-
Servicios Profesionales	0	0.0	0	0.0	0	-	0.0	-
Subtotal	0	0.0	0	0.0	0	-	0.0	-
TOTAL	48	22.5	45	22.0	-3	-6%	-0.5	-2%

Fuente: Reporte brindado por CDPC



Dirección General de Instituciones Descentralizadas (DGID)
Informe de Recursos Humanos del Sector Público Descentralizado a Diciembre 2018

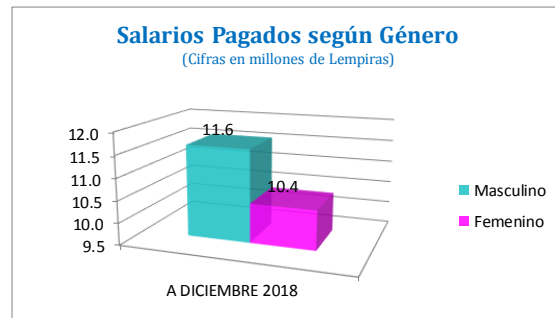
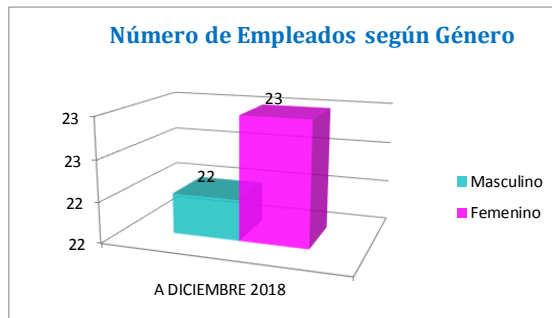


COMISIÓN PARA LA DEFENSA Y LA PROMOCIÓN DE LA COMPETENCIA (CDPC)
PERSONAL Y SUELDOS PAGADOS SEGÚN GÉNERO
A DICIEMBRE 2018

(Salarios en millones de Lempiras)

Concepto	Género Masculino		Género Femenino		Total		% Masculino		% Femenino	
	Plazas	Sueldos	Plazas	Sueldos	Plazas	Sueldos	Plazas	Sueldos	Plazas	Sueldos
Permanente	22	11.6	23	10.4	45	22.0	49%	53%	51%	47%
Contrato	0	0.0	0	0.0	0	0.0	-	-	-	-
Jornal	0	0.0	0	0.0	0	0.0	-	-	-	-
TOTAL	22	11.6	23	10.4	45	22.0	49%	53%	51%	47%

Fuente: Reporte brindado por CDPC



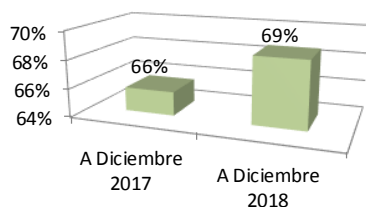
Dirección General de Instituciones Descentralizadas (DGID)
 Informe de Recursos Humanos del Sector Público Descentralizado a Diciembre 2018

COMISIÓN PARA LA DEFENSA Y LA PROMOCIÓN DE LA COMPETENCIA (CDPC)
EJECUCIÓN PRESUPUESTARIA ACUMULADA
DICIEMBRE 2017 - DICIEMBRE 2018
 (Cifras en millones de Lempiras)

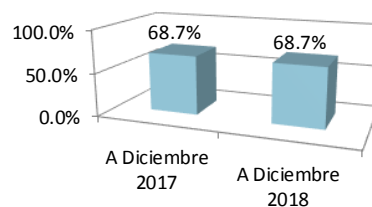
Periodo	Ingreso Corriente	Gasto Corriente	Servicios Personales	Inversión	Relación de los Servicios Personales vs	
					Ingreso Corriente	Gasto Corriente
A Diciembre 2017	50.4	48.2	33.1	2.2	66%	68.7%
A Diciembre 2018	48.2	48.2	33.1	0.0	69%	68.7%

Fuente: Reporte brindado por CDPC

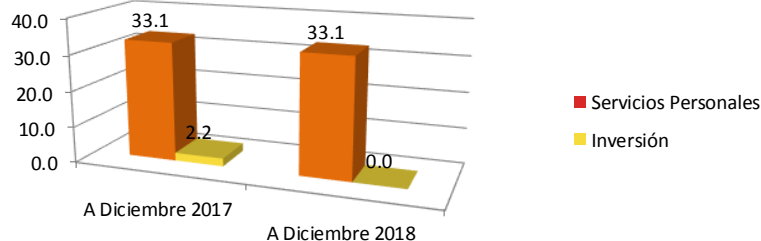
**Servicios Personales como
 porcentaje del Ingreso Corriente**



**Servicios Personales como
 porcentaje del Gasto Corriente**



**Gastos por Servicios Personales en relación a la
 Inversión de la Institución**
 (Cifras en millones de Lempiras)



Dirección General de Instituciones Descentralizadas (DGID)

Informe de Recursos Humanos del Sector Público Descentralizado a Diciembre 2018

CONFEDERACIÓN DEPORTIVA AUTÓNOMA DE HONDURAS (CONDEPAH)

CONFEDERACIÓN DEPORTIVA AUTÓNOMA DE HONDURAS (CONDEPAH)

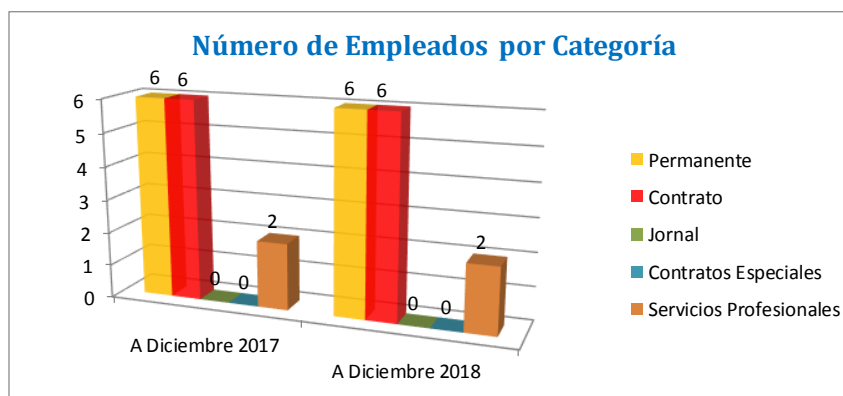
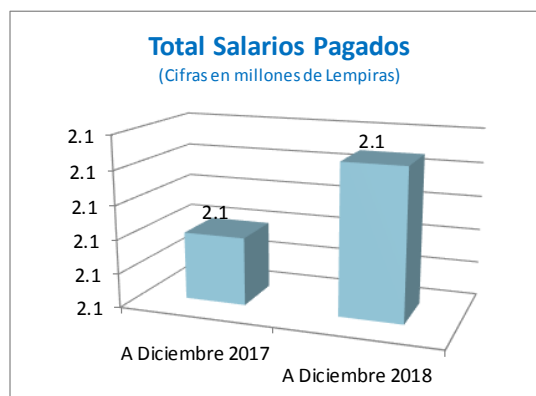
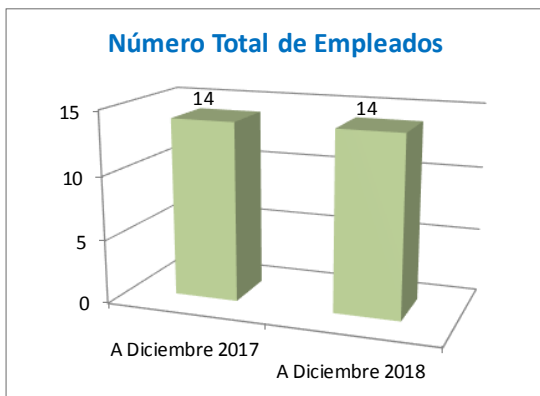
PERSONAL Y SUELDOS PAGADOS

DICIEMBRE 2017 - DICIEMBRE 2018

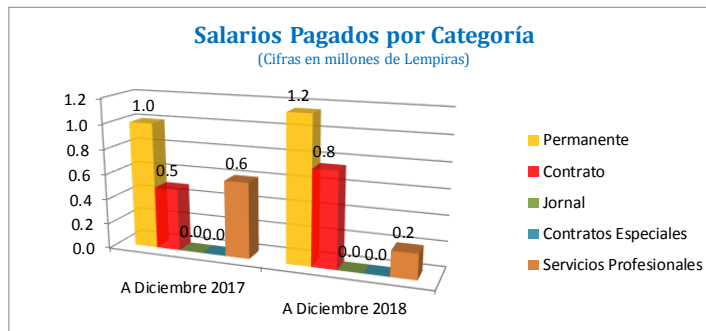
(Salarios en millones de Lempiras)

Concepto	A Diciembre 2017		A Diciembre 2018		Variación Empleados		Variación Sueldos	
	Empleados	Sueldos	Empleados	Sueldos	Absoluta	Relativa	Absoluta	Relativa
Permanente	6	1.0	6	1.2	0	0%	0.2	15%
Contrato	6	0.5	6	0.8	0	0%	0.3	53%
Jornal	0	0.0	0	0.0	0	-	0.0	-
Subtotal	12	1.5	12	1.9	0	0%	0.4	28%
Contratos Especiales	0	0.0	0	0.0	0	-	0.0	-
Servicios Profesionales	2	0.6	2	0.2	0	0%	-0.4	-67%
Subtotal	2	0.6	2	0.2	0	0%	-0.4	-67%
TOTAL	14	2.1	14	2.1	0	0%	0.0	1%

Fuente: Reporte brindado por CONDEPAH



Dirección General de Instituciones Descentralizadas (DGID)
 Informe de Recursos Humanos del Sector Público Descentralizado a Diciembre 2018

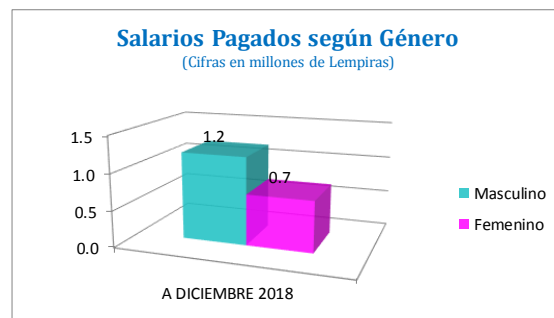
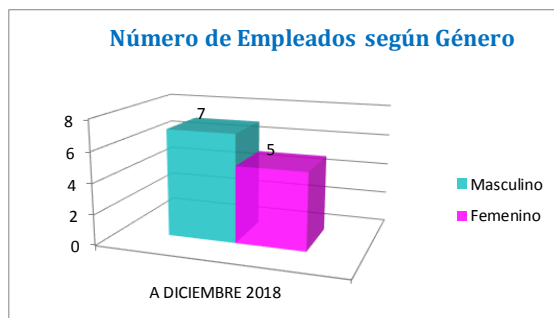


CONFEDERACIÓN DEPORTIVA AUTÓNOMA DE HONDURAS (CONDEPAH)
PERSONAL Y SUELDOS PAGADOS SEGÚN GÉNERO
A DICIEMBRE 2018

(Salarios en millones de Lempiras)

Concepto	Género Masculino		Género Femenino		Total		% Masculino		% Femenino	
	Plazas	Sueldos	Plazas	Sueldos	Plazas	Sueldos	Plazas	Sueldos	Plazas	Sueldos
Permanente	3	0.7	3	0.5	6	1.2	50%	58%	50%	42%
Contrato	4	0.5	2	0.2	6	0.8	67%	70%	33%	30%
Jornal	0	0.0	0	0.0	0	0.0	-	-	-	-
TOTAL	7	1.2	5	0.7	12	1.9	58%	63%	42%	37%

Fuente: Reporte brindado por CONDEPAH



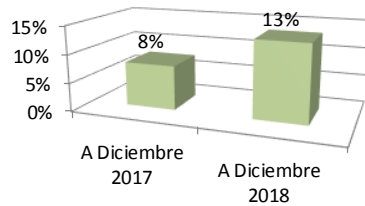
Dirección General de Instituciones Descentralizadas (DGID)
 Informe de Recursos Humanos del Sector Público Descentralizado a Diciembre 2018

CONFEDERACIÓN DEPORTIVA AUTÓNOMA DE HONDURAS (CONDEPAH)
EJECUCIÓN PRESUPUESTARIA ACUMULADA
DICIEMBRE 2017 - DICIEMBRE 2018
 (Cifras en millones de Lempiras)

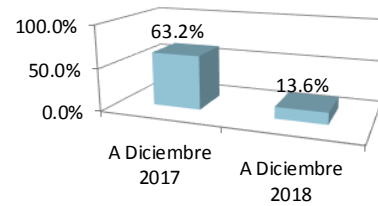
Periodo	Ingreso Corriente	Gasto Corriente	Servicios Personales	Inversión	Relación de los Servicios Personales vs	
					Ingreso Corriente	Gasto Corriente
A Diciembre 2017	30.8	3.8	2.4	0.0	8%	63.2%
A Diciembre 2018	17.8	17.7	2.4	0.1	13%	13.6%

Fuente: Reporte brindado por CONDEPAH

**Servicios Personales como
 porcentaje del Ingreso Corriente**

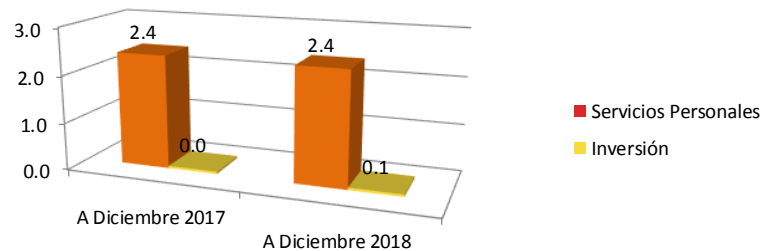


**Servicios Personales como
 porcentaje del Gasto Corriente**



**Gastos por Servicios Personales en relación a la
 Inversión de la Institución**

(Cifras en millones de Lempiras)



Dirección General de Instituciones Descentralizadas (DGID)

Informe de Recursos Humanos del Sector Público Descentralizado a Diciembre 2018

UNIVERSIDAD NACIONAL DE AGRICULTURA (UNA)

UNIVERSIDAD NACIONAL DE AGRICULTURA (UNA)

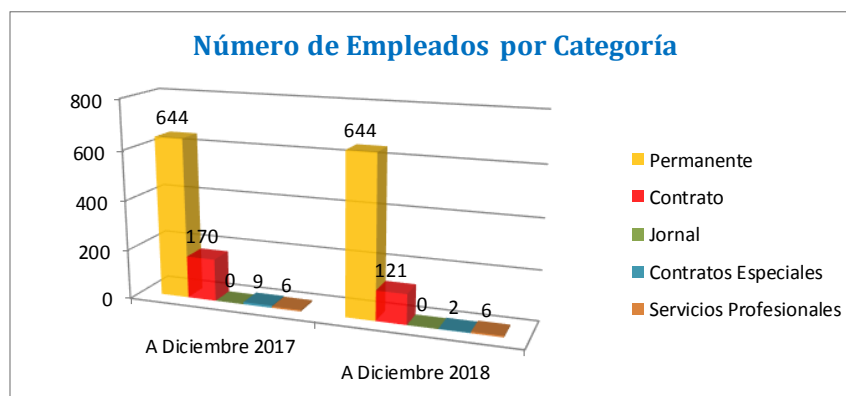
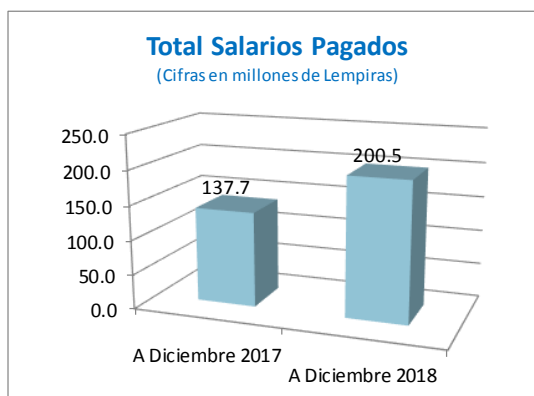
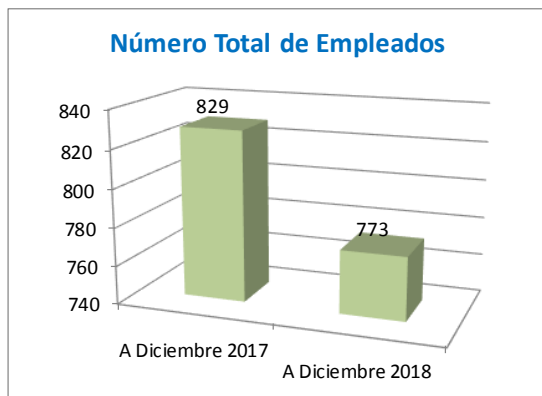
PERSONAL Y SUELDOS PAGADOS

DICIEMBRE 2017 - DICIEMBRE 2018

(Salarios en millones de Lempiras)

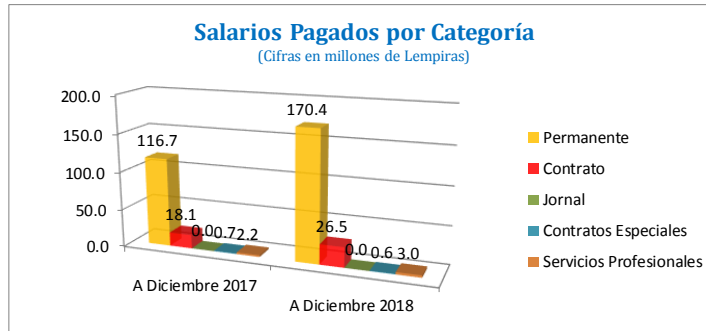
Concepto	A Diciembre 2017		A Diciembre 2018		Variación Empleados		Variación Sueldos	
	Empleados	Sueldos	Empleados	Sueldos	Absoluta	Relativa	Absoluta	Relativa
Permanente	644	116.7	644	170.4	0	0%	53.7	46%
Contrato	170	18.1	121	26.5	-49	-29%	8.4	46%
Jornal	0	0.0	0	0.0	0	-	0.0	-
Subtotal	814	134.8	765	196.9	-49	-6%	62.1	46%
Contratos Especiales	9	0.7	2	0.6	-7	-78%	-0.1	-14%
Servicios Profesionales	6	2.2	6	3.0	0	0%	0.8	36%
Subtotal	15	2.9	8	3.6	-7	-47%	0.7	24%
TOTAL	829	137.7	773	200.5	-56	-7%	62.8	46%

Fuente: Reporte brindado por UNA



Dirección General de Instituciones Descentralizadas (DGID)

Informe de Recursos Humanos del Sector Público Descentralizado a Diciembre 2018

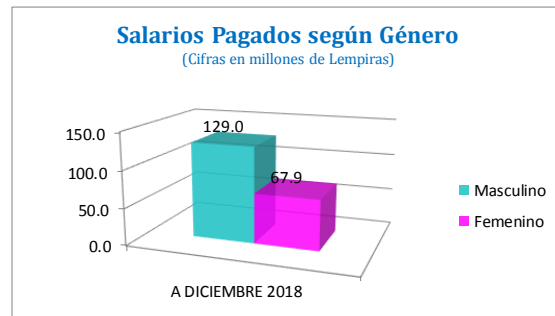
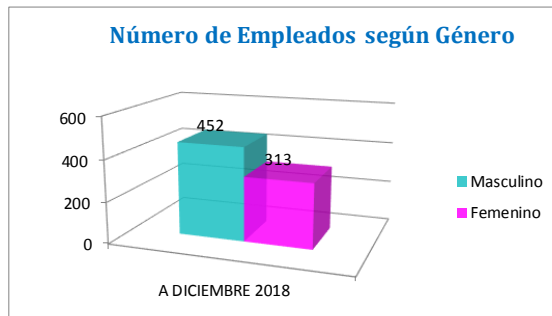


**UNIVERSIDAD NACIONAL DE AGRICULTURA (UNA)
PERSONAL Y SUELDOS PAGADOS SEGÚN GÉNERO
A DICIEMBRE 2018**

(Salarios en millones de Lempiras)

Concepto	Género Masculino		Género Femenino		Total		% Masculino		% Femenino	
	Plazas	Sueldos	Plazas	Sueldos	Plazas	Sueldos	Plazas	Sueldos	Plazas	Sueldos
Permanente	387	113.3	257	57.1	644	170.4	60%	66%	40%	34%
Contrato	65	15.7	56	10.8	121	26.5	54%	59%	46%	41%
Jornal	0	0.0	0	0.0	0	0.0	-	-	-	-
TOTAL	452	129.0	313	67.9	765	196.9	59%	66%	41%	34%

Fuente: Reporte brindado por UNA



Dirección General de Instituciones Descentralizadas (DGID)
 Informe de Recursos Humanos del Sector Público Descentralizado a Diciembre 2018

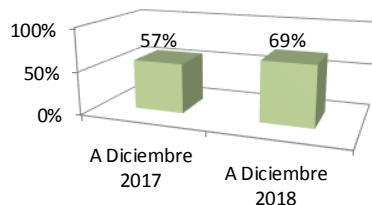
UNIVERSIDAD NACIONAL DE AGRICULTURA (UNA)
EJECUCIÓN PRESUPUESTARIA ACUMULADA
DICIEMBRE 2017 - DICIEMBRE 2018

(Cifras en millones de Lempiras)

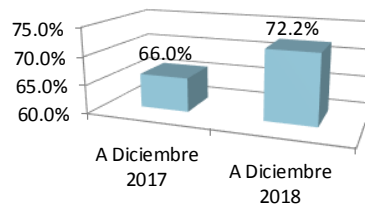
Periodo	Ingreso Corriente	Gasto Corriente	Servicios Personales	Inversión	Relación de los Servicios Personales vs	
					Ingreso Corriente	Gasto Corriente
A Diciembre 2017	451.9	393.1	259.4	22.1	57%	66.0%
A Diciembre 2018	427.9	410.3	296.1	30.3	69%	72.2%

Fuente: Reporte brindado por UNA

**Servicios Personales como
 porcentaje del Ingreso Corriente**

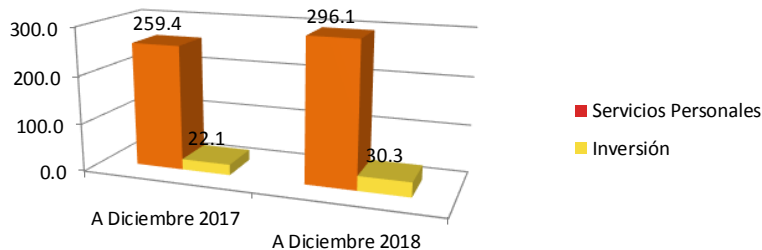


**Servicios Personales como
 porcentaje del Gasto Corriente**



**Gastos por Servicios Personales en relación a la
 Inversión de la Institución**

(Cifras en millones de Lempiras)



Dirección General de Instituciones Descentralizadas (DGID)

Informe de Recursos Humanos del Sector Público Descentralizado a Diciembre 2018

COMITÉ NACIONAL DE PREVENCIÓN CONTRA LA TORTURA, TRATOS CRUELES INHUMANOS O DEGRADANTES (CONAPREV)

COMITÉ NACIONAL DE PREVENCIÓN CONTRA LA TORTURA, TRATOS CRUELES INHUMANOS O DEGRADANTES (CONAPREV)

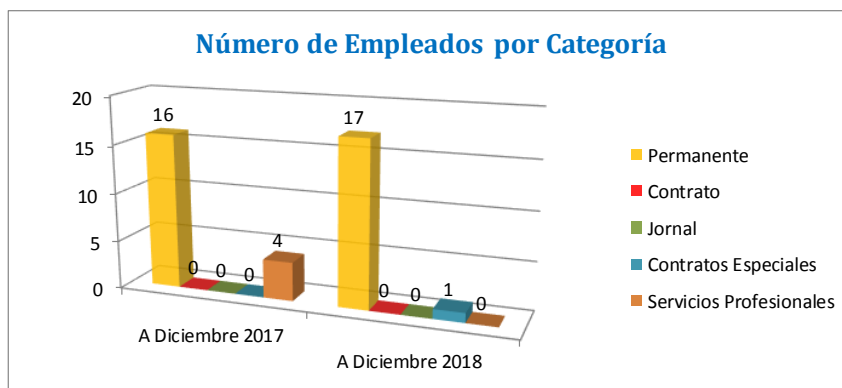
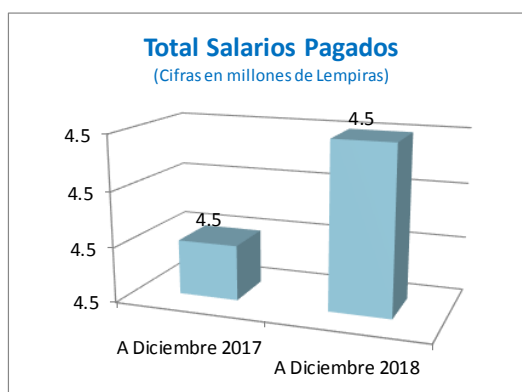
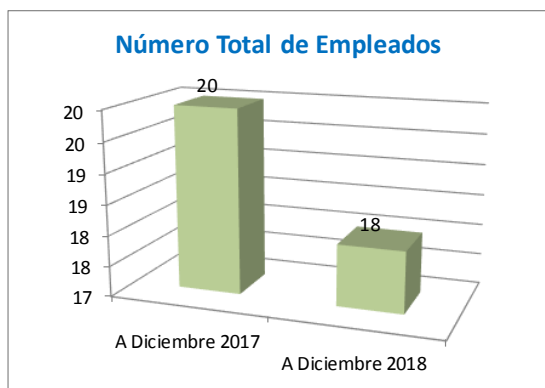
PERSONAL Y SUELDOS PAGADOS

DICIEMBRE 2017 - DICIEMBRE 2018

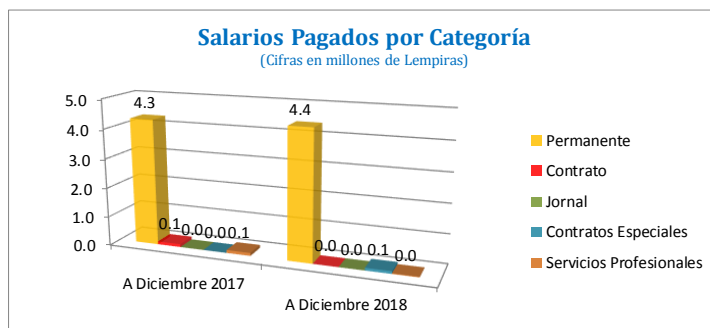
(Salarios en millones de Lempiras)

Concepto	A Diciembre 2017		A Diciembre 2018		Variación Empleados		Variación Sueldos	
	Empleados	Sueldos	Empleados	Sueldos	Absoluta	Relativa	Absoluta	Relativa
Permanente	16	4.3	17	4.4	1	6%	0.1	2%
Contrato	0	0.1	0	0.0	0	-	-0.1	-100%
Jornal	0	0.0	0	0.0	0	-	0.0	-
Subtotal	16	4.4	17	4.4	1	6%	0.0	0%
Contratos Especiales	0	0.0	1	0.1	1	-	0.1	9%
Servicios Profesionales	4	0.1	0	0.0	-4	-	-0.1	-80%
Subtotal	4	0.1	1	0.1	-3	-	0.0	10%
TOTAL	20	4.5	18	4.5	-2	-10%	0.0	0%

Fuente: Reporte brindado por CONAPREV



Dirección General de Instituciones Descentralizadas (DGID)
Informe de Recursos Humanos del Sector Público Descentralizado a Diciembre 2018

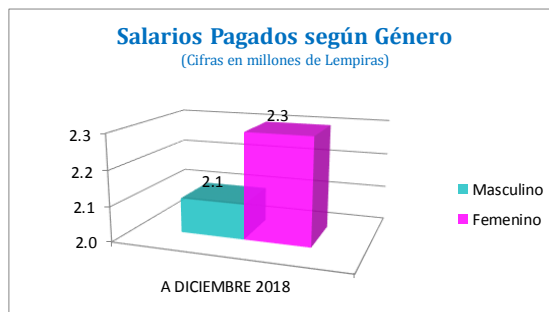
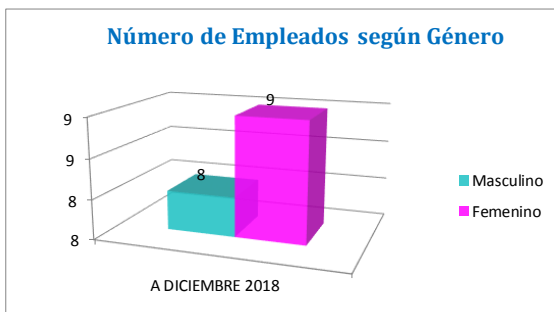


COMITÉ NACIONAL DE PREVENCIÓN CONTRA LA TORTURA, TRATOS CRUELES INHUMANOS O DEGRADANTES (CONAPREV)
PERSONAL Y SUELDOS PAGADOS SEGÚN GÉNERO
A DICIEMBRE 2018

(Salarios en millones de Lempiras)

Concepto	Género Masculino		Género Femenino		Total		% Masculino		% Femenino	
	Plazas	Sueldos	Plazas	Sueldos	Plazas	Sueldos	Plazas	Sueldos	Plazas	Sueldos
Permanente	8	2.1	9	2.3	17	4.4	47%	48%	53%	52%
Contrato	0	0.0	0	0.0	0	0.0	-	-	-	-
Jornal	0	0.0	0	0.0	0	0.0	-	-	-	-
TOTAL	8	2.1	9	2.3	17	4.4	47%	48%	53%	52%

Fuente: Reporte brindado por CONAPREV



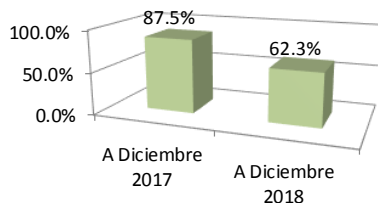
Dirección General de Instituciones Descentralizadas (DGID)
 Informe de Recursos Humanos del Sector Público Descentralizado a Diciembre 2018

**COMITÉ NACIONAL DE PREVENCIÓN CONTRA LA TORTURA, TRATOS CRUELES INHUMANOS O DEGRADANTES
 (CONAPREV)**
EJECUCIÓN PRESUPUESTARIA ACUMULADA
DICIEMBRE 2017 - DICIEMBRE 2018
 (Cifras en millones de Lempiras)

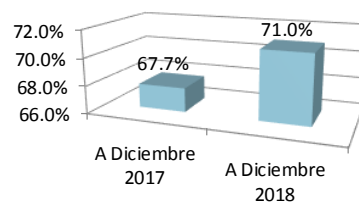
Periodo	Ingreso Corriente	Gasto Corriente	Servicios Personales	Inversión	Relación de los Servicios Personales vs	
					Ingreso Corriente	Gasto Corriente
A Diciembre 2017	7.2	9.3	6.3	0.0	87.5%	67.7%
A Diciembre 2018	10.6	9.3	6.6	0.0	62.3%	71.0%

Fuente: Reporte brindado por CONAPREV

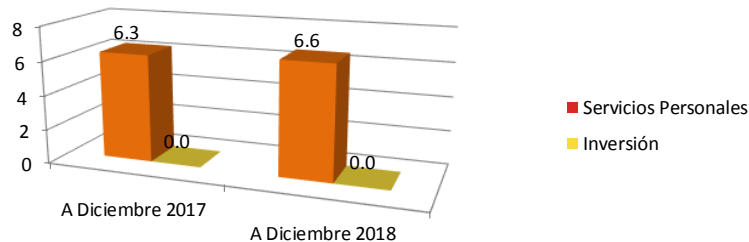
**Servicios Personales como
 porcentaje del Ingreso Corriente**



**Servicios Personales como
 porcentaje del Gasto Corriente**



**Gastos por Servicios Personales en relación a la
 Inversión de la Institución**
 (Cifras en millones de Lempiras)



Dirección General de Instituciones Descentralizadas (DGID)

Informe de Recursos Humanos del Sector Público Descentralizado a Diciembre 2018

UNIVERSIDAD NACIONAL DE CIENCIAS FORESTALES (UNACIFOR)

UNIVERSIDAD NACIONAL DE CIENCIAS FORESTALES (UNACIFOR)

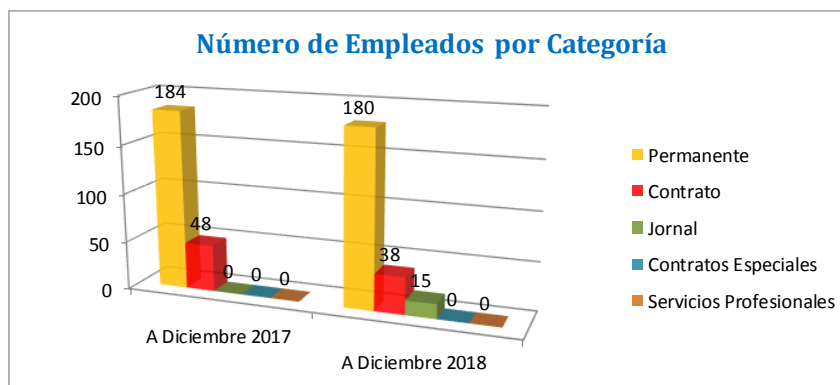
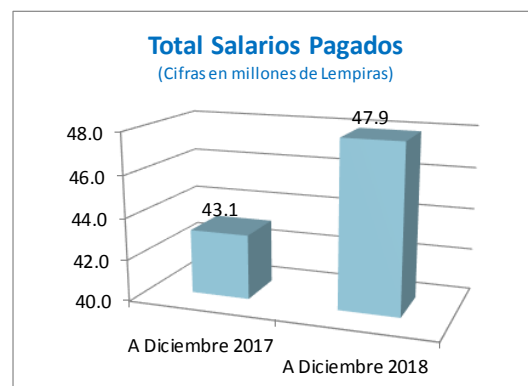
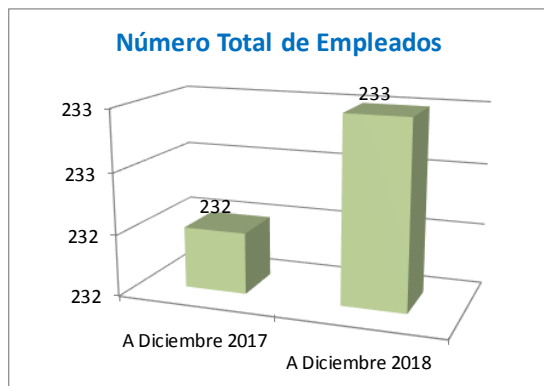
PERSONAL Y SUELDOS PAGADOS

DICIEMBRE 2017 - DICIEMBRE 2018

(Salarios en millones de Lempiras)

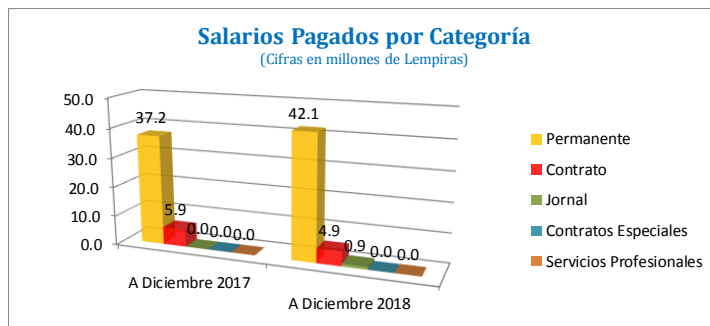
Concepto	A Diciembre 2017		A Diciembre 2018		Variación Empleados		Variación Sueldos	
	Empleados	Sueldos	Empleados	Sueldos	Absoluta	Relativa	Absoluta	Relativa
Permanente	184	37.2	180	42.1	-4	-2%	4.9	13%
Contrato	48	5.9	38	4.9	-10	-21%	-1.0	-17%
Jornal	0	0.0	15	0.9	15	-	0.9	-
Subtotal	232	43.1	233	47.9	1	0%	4.8	11%
Contratos Especiales	0	0.0	0	0.0	0	-	0.0	-
Servicios Profesionales	0	0.0	0	0.0	0	-	0.0	-
Subtotal	0	0.0	0	0.0	0	-	0.0	-
TOTAL	232	43.1	233	47.9	1	0%	4.8	11%

Fuente: Reporte brindado por UNACIFOR



Dirección General de Instituciones Descentralizadas (DGID)

Informe de Recursos Humanos del Sector Público Descentralizado a Diciembre 2018

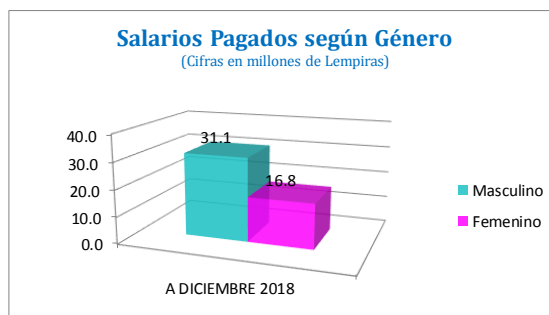
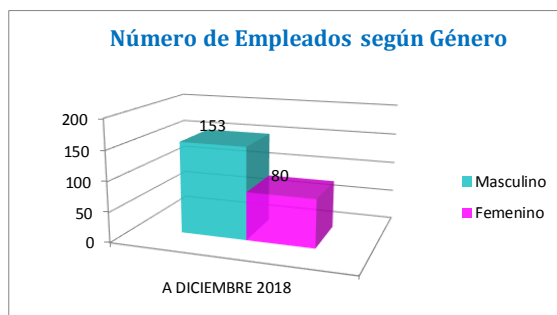


UNIVERSIDAD NACIONAL DE CIENCIAS FORESTALES (UNACIFOR)
PERSONAL Y SUELDOS PAGADOS SEGÚN GÉNERO
A DICIEMBRE 2018

(Salarios en millones de Lempiras)

Concepto	Género Masculino		Género Femenino		Total		% Masculino		% Femenino	
	Plazas	Sueldos	Plazas	Sueldos	Plazas	Sueldos	Plazas	Sueldos	Plazas	Sueldos
Permanente	110	26.3	70	15.8	180	42.1	61%	62%	39%	38%
Contrato	32	4.1	6	0.8	38	4.9	84%	84%	16%	16%
Jornal	11	0.7	4	0.2	15	0.9	73%	78%	27%	22%
TOTAL	153	31.1	80	16.8	233	47.9	66%	65%	34%	35%

Fuente: Reporte brindado por UNACIFOR



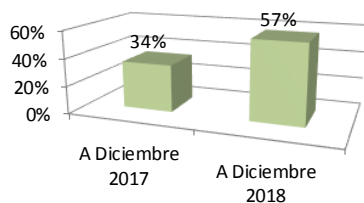
Dirección General de Instituciones Descentralizadas (DGID)
 Informe de Recursos Humanos del Sector Público Descentralizado a Diciembre 2018

UNIVERSIDAD NACIONAL DE CIENCIAS FORESTALES (UNACIFOR)
EJECUCIÓN PRESUPUESTARIA ACUMULADA
DICIEMBRE 2017 - DICIEMBRE 2018
 (Cifras en millones de Lempiras)

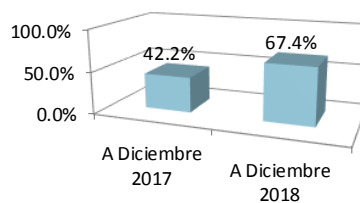
Periodo	Ingreso Corriente	Gasto Corriente	Servicios Personales	Inversión	Relación de los Servicios Personales vs	
					Ingreso Corriente	Gasto Corriente
A Diciembre 2017	128.2	104.3	44.0	3.6	34%	42.2%
A Diciembre 2018	125.5	106.7	71.9	28.9	57%	67.4%

Fuente: Reporte brindado por UNACIFOR

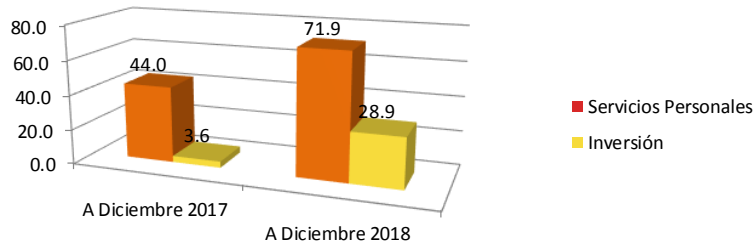
**Servicios Personales como
 porcentaje del Ingreso Corriente**



**Servicios Personales como
 porcentaje del Gasto Corriente**



**Gastos por Servicios Personales en relación a la
 Inversión de la Institución**
 (Cifras en millones de Lempiras)



Dirección General de Instituciones Descentralizadas (DGID)

Informe de Recursos Humanos del Sector Público Descentralizado a Diciembre 2018

INSTITUTO HONDUREÑO DE CIENCIA, TECNOLOGIA Y LA INNOVACION (IHCITI)

INSTITUTO HONDUREÑO DE CIENCIA TECNOLOGIA Y LA INNOVACION (IHCITI)

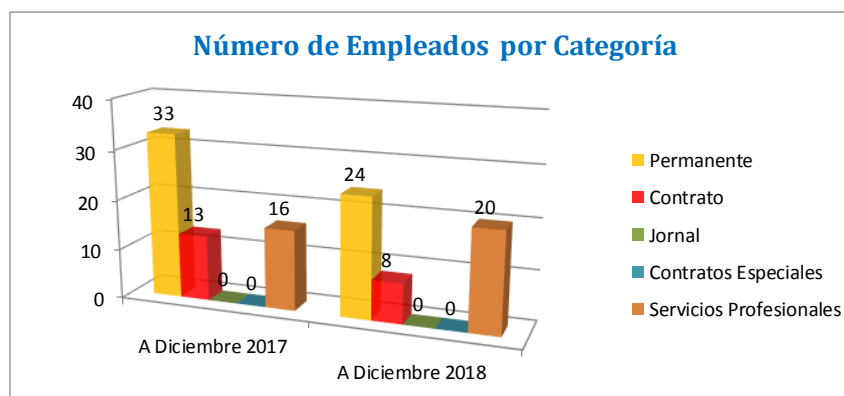
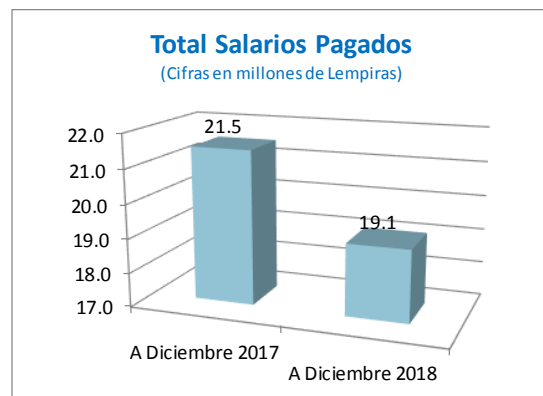
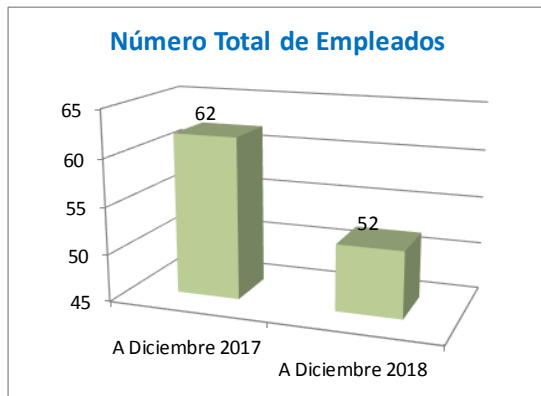
PERSONAL Y SUELDOS PAGADOS

DICIEMBRE 2017 - DICIEMBRE 2018

(Salarios en millones de Lempiras)

Concepto	A Diciembre 2017		A Diciembre 2018		Variación Empleados		Variación Sueldos	
	Empleados	Sueldos	Empleados	Sueldos	Absoluta	Relativa	Absoluta	Relativa
Permanente	33	13.0	24	10.1	-9	-27%	-2.9	-22%
Contrato	13	3.1	8	2.2	-5	-38%	-0.9	-29%
Jornal	0	0.0	0	0.0	0	-	0.0	-
Subtotal	46	16.1	32	12.3	-14	-30%	-3.8	-24%
Contratos Especiales	0	0.0	0	0.0	0	-	0.0	-
Servicios Profesionales	16	5.4	20	6.8	4	25%	1.4	26%
Subtotal	16	5.4	20	6.8	4	25%	1.4	26%
TOTAL	62	21.5	52	19.1	-10	-16%	-2.4	-11%

Fuente: Reporte brindado por IHCITI



Dirección General de Instituciones Descentralizadas (DGID)

Informe de Recursos Humanos del Sector Público Descentralizado a Diciembre 2018

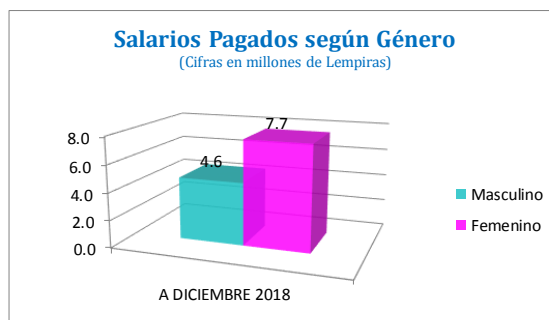
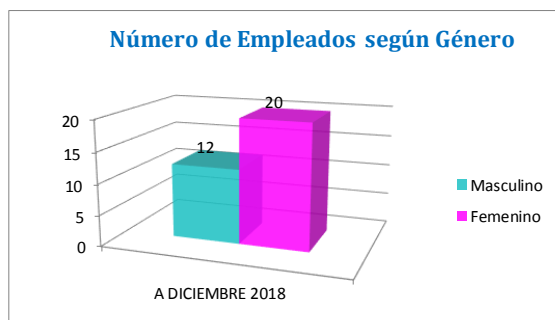


INSTITUTO HONDUREÑO DE CIENCIA TECNOLOGIA Y LA INNOVACION (IHCIETI)
PERSONAL Y SUELDOS PAGADOS SEGÚN GÉNERO
A DICIEMBRE 2018

(Salarios en millones de Lempiras)

Concepto	Género Masculino		Género Femenino		Total		% Masculino		% Femenino	
	Plazas	Sueldos	Plazas	Sueldos	Plazas	Sueldos	Plazas	Sueldos	Plazas	Sueldos
Permanente	8	3.7	16	6.4	24	10.1	33%	37%	67%	63%
Contrato	4	0.9	4	1.3	8	2.2	50%	41%	50%	59%
Jornal	0	0.0	0	0.0	0	0.0	-	-	-	-
TOTAL	12	4.6	20	7.7	32	12.3	38%	37%	63%	63%

Fuente: Reporte brindado por IHCIETI



Dirección General de Instituciones Descentralizadas (DGID)

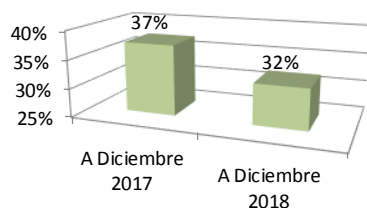
Informe de Recursos Humanos del Sector Público Descentralizado a Diciembre 2018

INSTITUTO HONDUREÑO DE CIENCIA TECNOLOGIA Y LA INNOVACION (IHCIETI)
EJECUCIÓN PRESUPUESTARIA ACUMULADA
DICIEMBRE 2017 - DICIEMBRE 2018
(Cifras en millones de Lempiras)

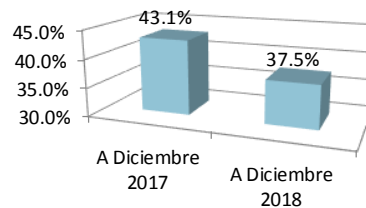
Periodo	Ingreso Corriente	Gasto Corriente	Servicios Personales	Inversión	Relación de los Servicios Personales vs	
					Ingreso Corriente	Gasto Corriente
A Diciembre 2017	58.4	50.6	21.8	0.9	37%	43.1%
A Diciembre 2018	51.1	43.7	16.4	0.3	32%	37.5%

Fuente: Reporte brindado por IHCIETI

**Servicios Personales como
pocentaje del Ingreso Corriente**

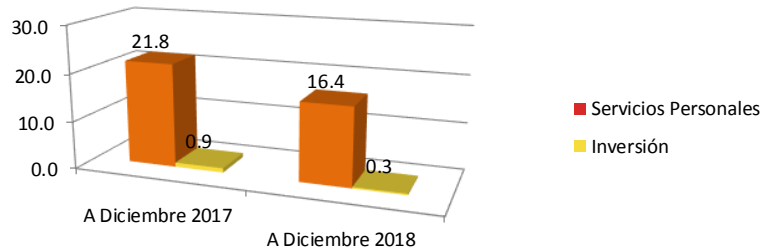


**Servicios Personales como
pocentaje del Gasto Corriente**



**Gastos por Servicios Personales en relación a la
Inversión de la Institución**

(Cifras en millones de Lempiras)



Dirección General de Instituciones Descentralizadas (DGID)
Informe de Recursos Humanos del Sector Público Descentralizado a Diciembre 2018

Este informe fue elaborado con la contribución de los siguientes colaboradores:

Carlos Martinez

Analista de empresas públicas de las siguientes instituciones: INFOP, INA, UNAH, BANASUPRO

Cristian Maradiaga

Analista de empresas públicas de las siguientes instituciones: CONAPID, UNACIFOR, INE, IPM

Xiomara Rodezno

Analista de empresas públicas de las siguientes instituciones: CNBS, PANI, EDUCREDITO, BANHPROVI

Olga Trejo

Analista de empresas públicas de las siguientes instituciones: BCH, BANADESA, ENP

Glenda Rico

Analista de empresas públicas de las siguientes instituciones: HONDUTEL, INJUPEMP, INAM, IHT

Ubaldo Rodriguez

Analista de empresas públicas de las siguientes instituciones: FCNH, CONSUCOOP, CDPC, IHADFA

Jennifer Valeriano

Analista de empresas públicas de las siguientes instituciones: IHSS, CONAPREV, UPNFM, INPREMA, CONDEPAH

Consolidado por:

Linda Andrade

Analista de empresas públicas de las siguientes instituciones: ENEE, IHAH, UNA, INPREUNAH

Verificado por:

Hector Coello

Coordinador de Analista de Empresas Públicas y analista de las siguientes instituciones: IHMA, IHCIETI, SANAA, HONDUCOR

Aprobado por:

Maria Antonieta Mejía

Directora de la Dirección General de instituciones Descentralizadas (DGID)