



Dirección General de Instituciones Descentralizadas (DGID)

# Informe de Recursos Humanos del Sector Público Descentralizado (SPD)

I Trimestre 2019



## ÍNDICE

	Pág.
Glosario.....	3
Introducción .....	4
Recurso Humano del Sector Público Descentralizado(SPD) al 31 de Marzo del 2019 ...	5
De los Puestos de Trabajo .....	5
Salarios Pagados .....	9
Relación de los Servicios Personales con el Ingreso Corriente, Gasto Corriente y la Inversión.....	13
Cuadros y Gráficas de Recursos Humanos por Sector e Institución del Sector Público Descentralizado (SPD).....	14
Instituto Hondureño de Seguridad Social (IHSS) .....	17
Universidad Nacional Autónoma de Honduras (UNAH) .....	20
Empresa Nacional de Energía Eléctrica (ENEE) .....	23
Empresa Hondureña de Telecomunicaciones (HONDUTEL) .....	26
Servicio Autónomo Nacional de Acueductos y Alcantarillado (SANAA) .....	29
Empresa Nacional Portuaria (ENP) .....	32
Instituto Nacional Agrario (INA) .....	35
Instituto Nacional de Formación Profesional (INFOP) .....	38
Banco Central de Honduras (BCH) .....	41
Universidad Pedagógica Nacional Francisco Morazán (UPNFM) .....	44
Banco Nacional de Desarrollo Agrícola (BANADESA) .....	47
Empresa de Correos de Honduras (HONDUCOR) .....	50
Instituto Nacional de Jubilaciones y Pensiones de los Empleados y Funcionarios del Poder Ejecutivo (INJUPEMP) .....	53
Comisión Nacional de Banca y Seguros (CNBS) .....	56
Instituto Nacional de Previsión del Magisterio (INPREMA).....	59
Instituto de Previsión Militar (IPM) .....	62
Patronato Nacional de la Infancia (PANI) .....	65

*Dirección General de Instituciones Descentralizadas (DGID)*

Informe de Recursos Humanos del Sector Público Descentralizado a Marzo 2019

Comisión Nacional Pro Instalaciones Deportivas y Mejoramiento del Deporte (CONAPID)	68
Instituto Hondureño de Antropología e Historia (IHAH)	71
Instituto Nacional de Estadística (INE)	74
Banco Hondureño para la Producción y la Vivienda (BANHPROVI)	77
Instituto Hondureño de Turismo (IHT)	80
Suplidora Nacional de Productos Básicos (BANASUPRO)	83
Instituto Hondureño de Mercadeo Agrícola (IHMA)	86
Instituto Nacional de la Mujer (INAM)	89
Consejo Nacional Superior de Cooperativas (CONSUCOOP)	92
Instituto Hondureño para la Prevención y Tratamiento del Alcoholismo, Drogadicción y Fármaco Dependencia (IHADFA)	94
Instituto de Previsión Social de los Empleados de la UNAH (INPREUNAH)	97
Instituto de Crédito Educativo (EDUCREDITO)	101
Ferrocarril Nacional de Honduras (FNH)	104
Comisión para la Defensa y la Promoción de la Competencia (CDPC)	107
Confederación Deportiva Autónoma de Honduras (CONDEPAH)	110
Universidad Nacional de Agricultura (UNAG)	113
Comité Nacional de Prevención contra la Tortura, Tratos Crueles, Inhumanos o Degradantes (CONAPREV)	116
Universidad Nacional de Ciencias Forestales (UNACIFOR)	119
Instituto Hondureño de Ciencia y Tecnología (IHCIETI)	122

## GLOSARIO

**Puesto de Trabajo:** se define el área o puesto ocupado por una persona en una organización, empresa o entidad, se toma en cuenta el personal contratado por las diferentes modalidades y las bajas durante el año fiscal.

**Remuneraciones:** Son retribuciones en dinero que percibe cada funcionario por el cargo que desempeña en las diferentes modalidades.

**Salario:** retribución en dinero que recibe un trabajador de forma periódica por un tiempo de trabajo determinado o por la realización de una tarea específica.

**Sueldo promedio mensual:** es el salario "promedio" de todas las personas empleadas en esa posición (permanente, contrato. Este número se calcula mediante la suma de todos los salarios de las personas que trabajan en la posición y luego dividir esa suma por el número de personas que trabajan en la posición. El número es el salario percibido "medio".

**Modalidades de contratación:** son las distintas formas que puede asumir el contrato de trabajo para satisfacer necesidades específicas del empleador (Permanente, contrato no permanente, contrato de servicios profesionales y contrato especial).

**Acuerdo (Permanente):** Retribución mensual que paga el Estado a Servidores Públicos nombrados mediante Modalidad Permanente, Interino, Excluido del Régimen de Servicio Civil, acreditado en Representaciones Diplomáticas y Misiones en el Exterior y en el marco de un Estatuto, por los servicios prestados.

**Contrato personal no permanente:** Asignaciones por remuneraciones al personal que se encuentra bajo la modalidad de contrato por tiempo definido cuya vigencia no excederá el ejercicio fiscal.

**Contrato de Servicios Profesionales:** Son personas naturales contratadas para estudios e investigaciones y proyectos de inversión. El cual recibe retribución por servicios prestado por tiempo limitado.

**Contrato Especial:** Contrataciones para cubrir ausencia de personal por goce de derechos adquiridos conforme a la normativa vigente (licencias por enfermedad, maternidad, vacaciones anuales, becas etc.); servicios personales vinculados con la ejecución de programas financiados con préstamos y donaciones de Organismos o Gobiernos Extranjeros.

**Jornal:** modalidad de contratación que una persona realiza en un día, y su retribución se otorga por cada día trabajado.

**Fuente de información:** datos proporcionados de las relaciones de personal de las 36 instituciones que componen el Sector Público Descentralizado (SPD).

## INTRODUCCIÓN

El Informe de Recursos Humanos del Sector Público Descentralizado (SPD) se realiza en cumplimiento de las atribuciones de la Dirección General de Instituciones Descentralizadas (DGID), establecidas en el artículo No.47 de la Ley Orgánica de Presupuesto (Decreto Legislativo No.83-2004).

El propósito fundamental es profundizar en la búsqueda de la transparencia de la función pública y difundir estadísticas relevantes y oportunas en relación al Recurso Humano del Sector Público Descentralizado del Ejercicio Fiscal año 2019, conformado por 36 Instituciones.

En el mismo se detalla el total de puestos de trabajo del personal descentralizado de la Administración Pública. Se excluye de este informe el Recurso Humano de la Municipalidades. No incluye asignaciones variables como Asignación de Antigüedad, Horas Extraordinarias, entre otras. No incluye asignaciones relacionadas con aspectos geográficos de la función y Tampoco incluye Viáticos.

En cada trimestre, el informe incluye la última información validada del personal/puestos de trabajo y con la máxima cobertura disponible para cada una de las Instituciones incluidas en este reporte.

Es importante resaltar que la información con que se elaboró este informe, ha sido facilitada por las 36 Instituciones que conforman el Sector Público Descentralizado.

## **RECURSO HUMANO DEL SECTOR PÚBLICO DESCENTRALIZADO (SPD) AL 31 DE MARZO DEL 2019**

### **DE LOS PUESTOS DE TRABAJO**

Al 31 de marzo del 2019 el Sector Público Descentralizado reportó 28,121 puestos de trabajo, 24,947 bajo la modalidad de Acuerdo que representa (88.7%), por contrato no permanente 2,228 (7.9%), contratos especiales 658 (2.3%), servicios profesionales 149 (0.5%) y 139 (0.5%) jornal.

De acuerdo a las Instituciones consideradas en el presente Informe, la que genera mayor número de puestos de trabajo del Sector Público Descentralizado es la Universidad Nacional Autónoma de Honduras (UNAH) con 6,162.

Seguidamente de la UNAH, las Instituciones con mayor número de puestos de trabajo generados superior a mil, son: IHSS (5,724), HONDUTEL (2,394), ENEE (2,136), SANAA (1,723), BCH (1,109), e INFOP (1,082).

Las Instituciones con menor número de puestos de trabajo del Sector Público Descentralizado son CONAPREV (17) y CONDEPAH (12).

En el año 2019 se generaron 28,121 puestos de trabajo en las diferentes modalidades de contratación y en comparación al año 2018 se obtuvo una disminución de 746 puestos de trabajo, que representa el 2.6% de variación. Esta variación se da por las altas y bajas de los puestos de trabajo otorgados, el cual se detalla a continuación:

Disminución en:

- 413 empleados por Contrato
- 158 empleados por contrato de Servicios Profesionales
- 126 empleados bajo la modalidad de Acuerdos u/o Permanentes
- 60 empleados en Contratos Especiales

Aumento en:

- 11 empleados en contratación bajo la modalidad de Jornal

La baja de personal estuvo influido positivamente por razones estacionales, toda vez que los nuevos cargos correspondieron principalmente a funciones de fortalecimiento en algunas instituciones de manera transitoria.

Las principales Instituciones que en el periodo comparado reportan mayor disminución en el número total de puestos de trabajo son: UNAH (581), SANAA (175) y HONDUTEL (119). La Institución que reporta mayor aumento en el número total de empleados es el IHSS (87).

*Dirección General de Instituciones Descentralizadas (DGID)*

Informe de Recursos Humanos del Sector Público Descentralizado a Marzo 2019

A continuación se presenta el detalle de los puestos de trabajo de las diferentes modalidades de contratación para el Sector Público Descentralizado para los años 2018 y 2019:

**Número de Empleados del Sector Público Descentralizado  
Marzo 2019**

No.	Institución	Permanente	Contrato	Jornal	Contratos Especiales	Servicios Profesionales	Total	%
1	IHSS	4,429	846	0	449	0	5,724	20.4%
2	UNAH	6,135	23	0	2	2	6,162	21.9%
3	ENEE	1,750	352	0	0	34	2,136	7.6%
4	HONDUTEL	2,340	52	2	0	0	2,394	8.5%
5	SANAA	1,523	200	0	0	0	1,723	6.1%
6	ENP	777	1	0	0	6	784	2.8%
7	INA	758	0	0	0	0	758	2.7%
8	INFOP	833	177	72	0	0	1,082	3.8%
9	BCH	1,055	54	0	0	0	1,109	3.9%
10	UPNFM	739	40	0	72	1	852	3.0%
11	BANADESA	316	183	0	0	0	499	1.8%
12	HONDUCOR	430	0	0	0	0	430	1.5%
13	INJUPEMP	398	0	0	0	60	458	1.6%
14	CNBS	447	4	0	0	0	451	1.6%
15	INPREMA	291	0	0	0	0	291	1.0%
16	IPM	260	39	0	0	0	299	1.1%
17	PANI	172	10	0	0	0	182	0.6%
18	CONAPID	133	0	0	0	1	134	0.5%
19	IHAH	113	19	47	0	0	179	0.6%
20	INE	96	14	0	67	3	180	0.6%
21	BANPROVI	201	9	0	0	0	210	0.7%
22	IHT	90	5	0	53	0	148	0.5%
23	BANASUPRO	370	2	6	0	29	407	1.4%
24	IHMA	70	7	0	4	1	82	0.3%
25	INAM	73	8	0	0	0	81	0.3%
26	CONSUCOOP	84	0	0	0	0	84	0.3%
27	IHADFA	45	4	0	0	0	49	0.2%
28	INPREUNAH	51	1	0	0	0	52	0.2%
29	EDUCREDITO	21	3	0	0	0	24	0.1%
30	FNH	19	10	0	0	2	31	0.1%
31	CDPC	45	0	0	0	0	45	0.2%
32	CONDEPAH	6	6	0	0	0	12	0.0%
33	UNAG	644	112	0	1	5	762	2.7%
34	CONAPREV	17	0	0	0	0	17	0.1%
35	UNACIFOR	189	41	12	0	0	242	0.9%
36	IHCIETI	27	6	0	10	5	48	0.2%
<b>Totales</b>		<b>24,947</b>	<b>2,228</b>	<b>139</b>	<b>658</b>	<b>149</b>	<b>28,121</b>	<b>100.0%</b>
		88.7%	7.9%	0.5%	2.3%	0.5%	100.0%	

*Dirección General de Instituciones Descentralizadas (DGID)*

Informe de Recursos Humanos del Sector Público Descentralizado a Marzo 2019

**Número de Empleados del Sector Público Descentralizado  
Marzo 2018**

No.	Institución	Permanente	Contrato	Jornal	Contratos Especiales	Servicios Profesionales	Total	%
1	IHSS	4,280	955	0	402	0	5,637	19.5%
2	UNAH	6,557	110	0	55	21	6,743	23.4%
3	ENEE	1,720	371	0	0	40	2,131	7.4%
4	HONDUTEL	2,476	37	0	0	0	2,513	8.7%
5	SANAA	1,639	259	0	0	0	1,898	6.6%
6	ENP	580	195	0	0	37	812	2.8%
7	INA	775	10	0	0	0	785	2.7%
8	INFOP	851	95	85	0	0	1,031	3.6%
9	BCH	1,011	32	0	0	0	1,043	3.6%
10	UPNFM	700	0	0	208	23	931	3.2%
11	BANADESA	307	167	0	0	0	474	1.6%
12	HONDUCOR	441	0	0	0	0	441	1.5%
13	INJUPEMP	347	51	0	0	69	467	1.6%
14	CNBS	446	0	0	0	0	446	1.5%
15	INPREMA	284	0	0	0	0	284	1.0%
16	IPM	257	29	0	0	0	286	1.0%
17	PANI	175	13	0	0	0	188	0.7%
18	CONAPID	135	0	0	0	0	135	0.5%
19	IHAH	116	17	43	0	0	176	0.6%
20	INE	77	31	0	2	71	181	0.6%
21	BANPROVI	166	4	0	0	0	170	0.6%
22	IHT	92	4	0	47	0	143	0.5%
23	BANASUPRO	362	0	0	0	18	380	1.3%
24	IHMA	69	6	0	0	0	75	0.3%
25	INAM	63	2	0	0	0	65	0.2%
26	CONSUCOOP	87	0	0	0	0	87	0.3%
27	IHADFA	41	1	0	0	0	42	0.1%
28	INPREUNAH	53	2	0	0	0	55	0.2%
29	EDUCREDITO	23	3	0	0	0	26	0.1%
30	FNH	18	14	0	0	2	34	0.1%
31	CDPC	47	0	0	0	0	47	0.2%
32	CONDEPAH	6	6	0	0	2	14	0.0%
33	UNA	644	170	0	4	6	824	2.9%
34	CONAPREV	16	0	0	0	2	18	0.1%
35	UNACIFOR	181	46	0	0	0	227	0.8%
36	IHCIETI	31	12	0	0	15	58	0.2%
<b>Totales</b>		<b>25,073</b>	<b>2,642</b>	<b>128</b>	<b>718</b>	<b>306</b>	<b>28,867</b>	<b>100.0%</b>
		86.9%	9.2%	0.4%	2.5%	1.1%	100.0%	



*Dirección General de Instituciones Descentralizadas (DGID)*

Informe de Recursos Humanos del Sector Público Descentralizado a Marzo 2019

### Número de Empleados del Sector Público Descentralizado Marzo 2018 - Marzo 2019

No.	Institución	Marzo 2018		Marzo 2019		Variación	
						Absoluta	%
1	IHSS	5,637	19.5%	5,724	20.4%	87	1.5%
2	UNAH	6,743	23.4%	6,162	21.9%	-581	-8.6%
3	ENEE	2,131	7.4%	2,136	7.6%	5	0.2%
4	HONDUTEL	2,513	8.7%	2,394	8.5%	-119	-4.7%
5	SANAA	1,898	6.6%	1,723	6.1%	-175	-9.2%
6	ENP	812	2.8%	784	2.8%	-28	-3.4%
7	INA	785	2.7%	758	2.7%	-27	-3.4%
8	INFOP	1,031	3.6%	1,082	3.8%	51	4.9%
9	BCH	1,043	3.6%	1,109	3.9%	66	6.3%
10	UPNFM	931	3.2%	852	3.0%	-79	-8.5%
11	BANADESA	474	1.6%	499	1.8%	25	5.3%
12	HONDUCOR	441	1.5%	430	1.5%	-11	-2.5%
13	INJUPEMP	467	1.6%	458	1.6%	-9	-1.9%
14	CNBS	446	1.5%	451	1.6%	5	1.1%
15	INPREMA	284	1.0%	291	1.0%	7	2.5%
16	IPM	286	1.0%	299	1.1%	13	4.5%
17	PANI	188	0.7%	182	0.6%	-6	-3.2%
18	CONAPID	135	0.5%	134	0.5%	-1	-0.7%
19	IHAH	175	0.6%	179	0.6%	4	2.3%
20	INE	181	0.6%	180	0.6%	-1	-0.6%
21	BANPROVI	170	0.6%	210	0.7%	40	23.5%
22	IHT	143	0.5%	148	0.5%	5	3.5%
23	BANASUPRO	380	1.3%	407	1.4%	27	7.1%
24	IHMA	75	0.3%	82	0.3%	7	9.3%
25	INAM	65	0.2%	81	0.3%	16	24.6%
26	CONSUCOOP	88	0.3%	84	0.3%	-4	-4.5%
27	IHADFA	42	0.1%	49	0.2%	7	16.7%
28	INPREUNAH	55	0.2%	52	0.2%	-3	-5.5%
29	EDUCREDITO	26	0.1%	24	0.1%	-2	-7.7%
30	FNH	34	0.1%	31	0.1%	-3	-8.8%
31	CDPC	47	0.2%	45	0.2%	-2	-4.3%
32	CONDEPAH	14	0.0%	12	0.0%	-2	-14.3%
33	UNAG	824	2.9%	762	2.7%	-62	-7.5%
34	CONAPREV	18	0.1%	17	0.1%	-1	-5.6%
35	UNACIFOR	227	0.8%	242	0.9%	15	6.6%
36	IHCIETI	58	0.2%	48	0.2%	-10	-17.2%
<b>Totales</b>		<b>28,867</b>	<b>100.0%</b>	<b>28,121</b>	<b>100.0%</b>	<b>-746</b>	<b>-2.6%</b>

En relación a la distribución por género, el total de puestos de trabajo reportados a marzo de 2019 del SPD<sup>1</sup>, 53% corresponden al género masculino y el 47% al género femenino para la modalidad de acuerdos/ permanentes. Para la modalidad de contrato el 52% corresponden al género masculino y el 48% al género femenino.

## **SALARIOS PAGADOS**

Al cierre del primer trimestre del 2019 se pagaron en concepto de salarios L. 2,141.6 millones donde se refleja un aumento de L. 26.6 millones (1.3%) en comparación a marzo del año 2018 (L. 2,115.0 millones). La mayor parte del incremento corresponde al monto de salarios pagados del personal permanente, que representa una diferencia de L. 40.9 millones.

Las Instituciones que al primer trimestre del Ejercicio Fiscal 2019 pagaron el mayor monto en concepto de salarios corresponde a la UNAH (L. 528.2 millones), seguida del IHSS (L. 451.6 millones), la ENEE (L. 189.8 millones), HONDUTEL (L. 142.0 millones) y el BCH (L. 120.6 millones). La Institución que reflejó mayor aumento con respecto al año anterior fue la UNAH (L. 14.2 millones).

Del monto total de salarios pagados al primer trimestre del Ejercicio Fiscal 2019, el 92.8% (L. 1,987.0 millones) corresponde al personal permanente, 5.6% (L. 119.9 millones) a contrato no permanente, 0.9% (L. 19.1 millones) contratos especiales, el 0.6% (L. 12.1 millones) a la contratación de personas naturales para la realización de servicios profesionales y 0.2% (L. 3.5 millones) jornales.

En relación a la distribución por género, del total de los salarios pagados al personal permanente durante el Ejercicio Fiscal 2019 (L. 1,987.0 millones) el 53% pertenece al género masculino (L. 1,051.8 millones) y 47% al género femenino (L. 935.2 millones). De los salarios pagados al personal por contrato (L. 119.9 millones), el 54% (L. 64.7 millones) se pagó al género masculino y el restante 46% (L. 55.2 millones) al género femenino.

A marzo del 2019 el salario promedio mensual de un empleado permanente del Sector Público Descentralizado correspondió a L. 26,549.2 y el de un empleado por contrato de L. 17,944.3.

En relación al sueldo promedio mensual por género L. 26,894.8 corresponde al personal masculino de la modalidad de acuerdo u/o permanente y L. 26,613.4 al personal femenino. El sueldo promedio mensual por contrato correspondió L. 16,989.5 masculino y L. 15,961.3 femenino.

---

<sup>1</sup> SPD: Sector Público Descentralizado

*Dirección General de Instituciones Descentralizadas (DGID)*

Informe de Recursos Humanos del Sector Público Descentralizado a Marzo 2019

A nivel institucional, las entidades del Sector Público Descentralizado que al 31 de marzo de 2019 reportan el mayor salario promedio mensual por empleado, son: **CDPC (L. 43,703.7), CNBS (L. 40,576.5), BCH (L. 36,248.9), UPNFM (L. 34,311.4), BANPROVI (L. 34,127.0), IHCIETI (L. 29,861.1), ENEE (L. 29,619.2), INFOP (L. 29,420.8), UNAH (L. 28,571.5), IHSS (L. 26,298.6), e INJUPEMP (L. 25,036.4).**

A continuación se presenta el detalle, por modalidad, del monto total de los salarios pagados al primer trimestre de los años 2018 y 2019:

**Salarios Pagados por el Sector Público Descentralizado  
A Marzo 2019**

(Salarios en millones de Lempiras)

No.	Institución	Permanente	Contrato	Jornal	Contratos Especiales	Servicios Profesionales	Total	%
1	IHSS	395.6	47.2	0.0	8.8	0.0	451.6	21.1%
2	UNAH	527.0	0.8	0.0	0.1	0.3	528.2	24.7%
3	ENEE	165.3	21.9	0.0	0.0	2.6	189.8	8.9%
4	HONDUTEL	139.7	2.3	0.0	0.0	0.0	142.0	6.6%
5	SANAA	77.2	6.4	0.0	0.0	0.0	83.6	3.9%
6	ENP	46.4	7.4	0.0	0.0	2.9	56.7	2.6%
7	INA	39.4	0.0	0.0	0.0	0.0	39.4	1.8%
8	INFOP	83.2	10.1	2.2	0.0	0.0	95.5	4.5%
9	BCH	117.5	3.1	0.0	0.0	0.0	120.6	5.6%
10	UPNFM	82.5	2.0	0.0	3.1	0.1	87.7	4.1%
11	BANADESA	15.9	6.4	0.0	0.0	0.0	22.3	1.0%
12	HONDUCOR	14.9	0.0	0.0	0.0	0.0	14.9	0.7%
13	INJUPEMP	31.9	0.0	0.0	0.0	2.5	34.4	1.6%
14	CNBS	54.4	0.5	0.0	0.0	0.0	54.9	2.6%
15	INPREMA	21.2	0.0	0.0	0.0	0.0	21.2	1.0%
16	IPM	17.4	1.5	0.0	0.0	0.0	18.9	0.9%
17	PANI	11.9	0.5	0.0	0.0	0.0	12.4	0.6%
18	CONAPID	6.4	0.0	0.0	0.0	0.0	6.4	0.3%
19	IHAH	5.0	0.7	0.9	0.0	0.0	6.6	0.3%
20	INE	6.1	0.6	0.0	3.0	0.1	9.8	0.5%
21	BANPROVI	21.2	0.3	0.0	0.0	0.0	21.5	1.0%
22	IHT	6.3	0.1	0.0	3.3	0.0	9.7	0.5%
23	BANASUPRO	15.5	0.1	0.1	0.0	1.9	17.6	0.8%
24	IHMA	3.6	0.3	0.0	0.1	0.1	4.1	0.2%
25	INAM	4.2	0.4	0.0	0.0	0.0	4.6	0.2%
26	CONSUCOOP	5.8	0.0	0.0	0.0	0.0	5.8	0.3%
27	IHADFA	2.9	0.0	0.0	0.0	0.0	2.9	0.1%
28	INPREUNAH	3.5	0.0	0.0	0.0	0.0	3.5	0.2%
29	EDUCREDITO	0.8	0.1	0.0	0.0	0.0	0.9	0.0%
30	FNH	1.1	0.3	0.0	0.0	0.1	1.5	0.1%
31	CDPC	5.9	0.0	0.0	0.0	0.0	5.9	0.3%
32	CONDEPAH	0.3	0.2	0.0	0.0	0.0	0.5	0.0%
33	UNAG	42.6	5.0	0.0	0.1	0.6	48.3	2.3%
34	CONAPREV	1.1	0.0	0.0	0.0	0.0	1.1	0.1%
35	UNACIFOR	10.9	1.3	0.3	0.0	0.0	12.5	0.6%
36	IHCIETI	2.4	0.4	0.0	0.6	0.9	4.3	0.2%
<b>Totales</b>		<b>1,987.0</b>	<b>119.9</b>	<b>3.5</b>	<b>19.1</b>	<b>12.1</b>	<b>2,141.6</b>	<b>100.0%</b>
		92.8%	5.6%	0.2%	0.9%	0.6%	100.0%	

*Dirección General de Instituciones Descentralizadas (DGID)*

Informe de Recursos Humanos del Sector Público Descentralizado a Marzo 2019

**Salarios Pagados por el Sector Público Descentralizado  
A Marzo 2018**

(Salarios en millones de Lempiras)

No.	Institución	Permanente	Contrato	Jornal	Contratos Especiales	Servicios Profesionales	Total	%
1	IHSS	392.7	51.3	0.0	9.7	0.0	453.7	21.5%
2	UNAH	503.5	5.4	0.0	3.6	1.5	514.0	24.3%
3	ENEE	165.6	23.6	0.0	0.0	2.9	192.1	9.1%
4	HONDUTEL	148.5	1.9	0.0	0.0	0.0	150.4	7.1%
5	SANAA	82.7	7.9	0.0	0.0	0.0	90.6	4.3%
6	ENP	46.4	7.4	0.0	0.0	2.9	56.7	2.7%
7	INA	40.2	0.6	0.0	0.0	0.0	40.8	1.9%
8	INFOP	81.1	5.3	1.7	0.0	0.0	88.1	4.2%
9	BCH	108.6	2.3	0.0	0.0	0.0	110.9	5.2%
10	UPNFM	80.7	0.0	0.0	5.8	0.4	86.9	4.1%
11	BANADESA	17.7	5.9	0.0	0.0	0.0	23.6	1.1%
12	HONDUCOR	15.1	0.0	0.0	0.0	0.0	15.1	0.7%
13	INJUPEMP	28.0	2.4	0.0	0.0	2.8	33.2	1.6%
14	CNBS	47.9	0.5	0.0	0.0	0.0	48.4	2.3%
15	INPREMA	19.6	0.0	0.0	0.0	0.0	19.6	0.9%
16	IPM	15.3	1.1	0.0	0.0	0.0	16.4	0.8%
17	PANI	11.8	0.5	0.0	0.0	0.0	12.3	0.6%
18	CONAPID	6.5	0.0	0.0	0.0	0.0	6.5	0.3%
19	IHAH	5.3	0.5	0.9	0.0	0.0	6.7	0.3%
20	INE	5.9	1.3	0.0	0.1	2.3	9.6	0.5%
21	BANPROVI	17.8	0.2	0.0	0.0	0.0	18.0	0.9%
22	IHT	6.9	0.1	0.0	3.3	0.0	10.3	0.5%
23	BANASUPRO	15.4	0.0	0.0	0.0	1.2	16.6	0.8%
24	IHMA	3.5	0.2	0.0	0.0	0.0	3.7	0.2%
25	INAM	3.6	0.0	0.0	0.0	0.0	3.6	0.2%
26	CONSUCOOP	6.0	0.0	0.0	0.0	0.0	6.0	0.3%
27	IHADFA	2.5	0.0	0.0	0.0	0.0	2.5	0.1%
28	INPREUNAH	3.3	0.1	0.0	0.0	0.0	3.3	0.2%
29	EDUCREDITO	0.9	0.2	0.0	0.0	0.0	1.1	0.1%
30	FNH	1.1	0.4	0.0	0.0	0.1	1.6	0.1%
31	CDPC	6.0	0.0	0.0	0.0	0.0	6.0	0.3%
32	CONDEPAH	0.3	0.2	0.0	0.0	0.1	0.5	0.0%
33	UNA	41.4	5.7	0.0	0.3	0.7	48.1	2.3%
34	CONAPREV	1.3	0.0	0.0	0.0	0.0	1.4	0.1%
35	UNACIFOR	10.2	1.4	0.0	0.0	0.0	11.6	0.6%
36	IHCIETI	2.9	0.8	0.0	0.0	1.4	5.1	0.2%
<b>Totales</b>		<b>1,946.1</b>	<b>127.1</b>	<b>2.6</b>	<b>22.8</b>	<b>16.3</b>	<b>2,115.0</b>	<b>100.0%</b>
		92.0%	6.0%	0.1%	1.1%	0.8%	100.0%	

*Dirección General de Instituciones Descentralizadas (DGID)*

Informe de Recursos Humanos del Sector Público Descentralizado a Marzo 2019

El detalle del monto de los salarios pagado en los Ejercicios Fiscales 2017 y 2018 es el siguiente:

**Salarios Pagados por el Sector Público Descentralizado**

(Salarios en millones de Lempiras)

No.	Institución	A Marzo 2018		A Marzo 2019		Variación	
						Absoluta	%
1	IHSS	453.7	21.5%	451.6	21.1%	-2.1	-0.5%
2	UNAH	514.0	24.3%	528.2	24.7%	14.2	2.8%
3	ENEE	192.1	9.1%	189.8	8.9%	-2.3	-1.2%
4	HONDUTEL	150.5	7.1%	142.0	6.6%	-8.5	-5.6%
5	SANAA	90.6	4.3%	83.6	3.9%	-7.0	-7.7%
6	ENP	56.7	2.7%	56.7	2.6%	0.0	0.0%
7	INA	40.8	1.9%	39.4	1.8%	-1.4	-3.4%
8	INFOP	88.1	4.2%	95.5	4.5%	7.4	8.4%
9	BCH	110.9	5.2%	120.6	5.6%	9.7	8.7%
10	UPNFM	86.9	4.1%	87.7	4.1%	0.8	0.9%
11	BANADESA	23.6	1.1%	22.3	1.0%	-1.3	-5.5%
12	HONDUCOR	15.1	0.7%	14.9	0.7%	-0.2	-1.3%
13	INJUPEMP	33.2	1.6%	34.4	1.6%	1.2	3.6%
14	CNBS	48.4	2.3%	54.9	2.6%	6.5	13.4%
15	INPREMA	19.6	0.9%	21.2	1.0%	1.6	8.2%
16	IPM	16.4	0.8%	18.9	0.9%	2.5	15.2%
17	PANI	12.3	0.6%	12.4	0.6%	0.1	0.9%
18	CONAPID	6.5	0.3%	6.4	0.3%	-0.1	-1.7%
19	IHAH	6.7	0.3%	6.6	0.3%	-0.1	-0.9%
20	INE	9.6	0.5%	9.8	0.5%	0.2	2.0%
21	BANPROVI	18.00	0.01	21.5	0.01	3.5	19.4%
22	IHT	10.3	0.5%	9.7	0.5%	-0.6	-5.8%
23	BANASUPRO	16.6	0.8%	17.6	0.8%	0.9	5.6%
24	IHMA	3.7	0.2%	4.1	0.2%	0.4	9.9%
25	INAM	3.6	0.2%	4.6	0.2%	1.0	28.0%
26	CONSUCOOP	6.0	0.3%	5.8	0.3%	-0.2	-3.3%
27	IHADFA	2.5	0.1%	2.9	0.1%	0.5	18.8%
28	INPREUNAH	3.3	0.2%	3.5	0.2%	0.2	6.3%
29	EDUCREDITO	1.1	0.1%	0.9	0.0%	-0.2	-17.4%
30	FNH	1.6	0.1%	1.5	0.1%	-0.1	-7.2%
31	CDPC	6.0	0.3%	5.9	0.3%	-0.1	-1.7%
32	CONDEPAH	0.5	0.0%	0.5	0.0%	0.0	-8.6%
33	UNAG	48.1	2.3%	48.3	2.3%	0.2	0.4%
34	CONAPREV	1.4	0.1%	1.1	0.1%	-0.3	-20.9%
35	UNACIFOR	11.6	0.5%	12.5	0.6%	0.9	7.9%
36	IHCIETI	5.1	0.2%	4.3	0.2%	-0.8	-14.9%
<b>Totales</b>		<b>2,115.0</b>	<b>100.0%</b>	<b>2,141.6</b>	<b>100.0%</b>	<b>26.6</b>	<b>1.3%</b>

El monto de la planilla del mes de marzo del Ejercicio Fiscal 2019 del Sector Público Descentralizado (personal permanente, contrato, jornal, contratos especiales y servicios profesionales de personas naturales) es de L. 714.0 millones, mayor en L. 21.3 millones al monto de la planilla del mes de marzo del año 2018 (L. 692.7 millones). Las planillas más altas, del mes de marzo del 2019, corresponden a las siguientes instituciones: UNAH (L. 172.0 millones), IHSS (L. 150.1 millones), ENEE (L. 63.3 millones), HONDUTEL (L. 47.2 millones), BCH (L. 40.6 millones), INFOP (L. 33.9 millones) y UPNFM (L. 30.2 millones).

### **RELACIÓN DE LOS SERVICIOS PERSONALES CON EL INGRESO CORRIENTE, EL GASTO CORRIENTE Y LA INVERSIÓN.**

Los Gastos por Servicios Personales (pagos realizados en concepto de sueldos, aguinaldo, décimo cuarto mes, vacaciones, contribuciones patronales, horas extras, gastos de representación, asistencia social al personal y prestaciones laborales) al primer trimestre del Ejercicio Fiscal 2019 fueron de L. 3,399.3 millones, mayor en L. 174.5 millones al monto ejecutado al primer trimestre del año 2018 (L. 3,224.8 millones).

Del total de los Ingresos Corrientes obtenidos por el Sector Público Descentralizado al primer trimestre del Ejercicio Fiscal 2019, (L. 16,475.8 millones) el 20.6% se destinó para el pago de Servicios Personales (L. 3,399.3 millones). El monto de los Servicios Personales pagados representa el 20.0% del total del Gasto Corriente del Sector Público Descentralizado a marzo 2019 (L. 17,024.9 millones).

Las Instituciones del Sector Público Descentralizado que destinan el mayor porcentaje de su Gasto Corriente para el pago de Servicios Personales, principalmente para el pago de salarios, son: IHMA (98%), UNAH (97%), INA (95%), INFOP (94%), IHT (94%), CNBS (92%), CONDEPAH (90%), CONAPID (90%), UNAG (89%), IHADFA (86%), IHAH (85%), INAM (84%), CDPC (83%) y UPNFM (82%).

El monto acumulado de la inversión al primer trimestre del año 2019 fue de L. 134.7 millones destinado a los diferentes proyectos de inversión así como a la compra de maquinaria y equipo, construcciones y mejoras, etc., de igual forma el monto fue menor en L. 3.5 millones al valor ejecutado al primer trimestre del año 2018 (L. 138.2 millones).

Las Instituciones que destinaron mayor inversión es la UNAH (L. 73.8 millones) y la ENEE (L. 38.4 millones). En comparación al primer trimestre del año 2018 la UNAH reflejó una disminución en sus inversiones en L. 46.3 millones, mientras que la ENEE aumentó en L. 30.6 millones.

*Dirección General de Instituciones Descentralizadas (DGID)*

Informe de Recursos Humanos del Sector Público Descentralizado a Marzo 2019

A continuación se presenta el detalle, por sector e institución, del número de empleados y el monto de los salarios pagados en el Sector Público Descentralizado al 31 de marzo del 2018 y 2019:

## CUADROS Y GRÁFICAS DEL RECURSO HUMANO POR SECTOR E INSTITUCIÓN DEL SECTOR PÚBLICO DESCENTRALIZADO (SPD)

### SECTOR PÚBLICO DESCENTRALIZADO (SPD)

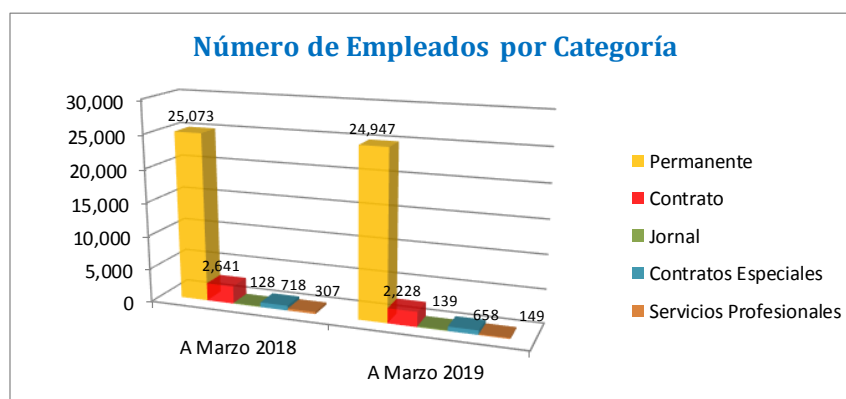
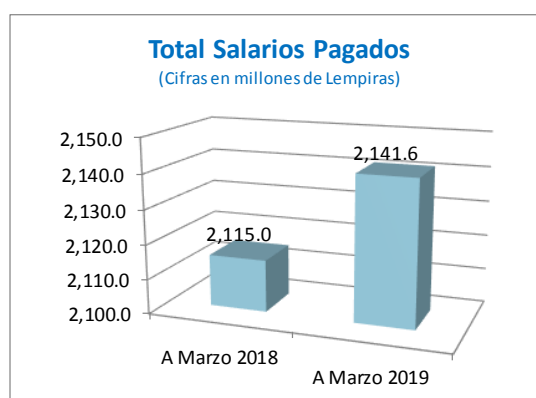
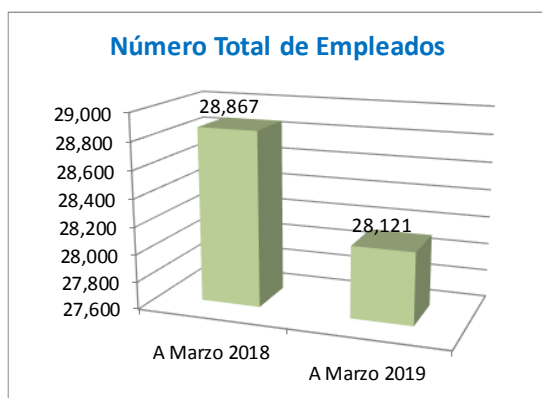
#### PERSONAL Y SUELDOS PAGADOS

MARZO 2018 - MARZO 2019

(Salarios en millones de Lempiras)

Concepto	A Marzo 2018		A Marzo 2019		Variación Empleados		Variación Sueldos	
	Empleados	Sueldos	Empleados	Sueldos	Absoluta	Relativa	Absoluta	Relativa
Permanente	25,073	1,946.1	24,947	1,987.0	-126	-1%	40.9	2%
Contrato	2,641	127.1	2,228	119.9	-413	-16%	-7.2	-6%
Jornal	128	2.6	139	3.5	11	9%	0.9	34%
<b>Subtotal</b>	<b>27,842</b>	<b>2,075.9</b>	<b>27,314</b>	<b>2,110.4</b>	<b>-528</b>	<b>-2%</b>	<b>34.5</b>	<b>2%</b>
Contratos Especiales	718	22.8	658	19.1	-60	-8%	-3.7	-16%
Servicios Profesionales	307	16.4	149	12.1	-158	-51%	-4.3	-26%
<b>Subtotal</b>	<b>1,025</b>	<b>39.2</b>	<b>807</b>	<b>31.2</b>	<b>-218</b>	<b>-21%</b>	<b>-8.0</b>	<b>-20%</b>
<b>TOTAL</b>	<b>28,867</b>	<b>2,115.0</b>	<b>28,121</b>	<b>2,141.6</b>	<b>-746</b>	<b>-2.6%</b>	<b>26.6</b>	<b>1.3%</b>

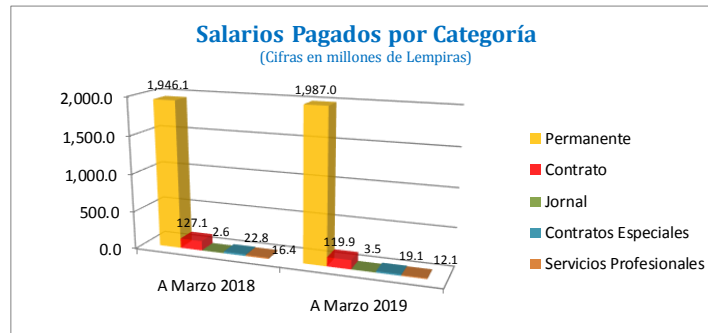
Fuente: SPD





*Dirección General de Instituciones Descentralizadas (DGID)*

Informe de Recursos Humanos del Sector Público Descentralizado a Marzo 2019

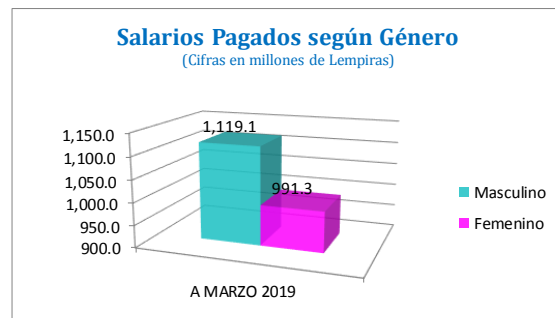
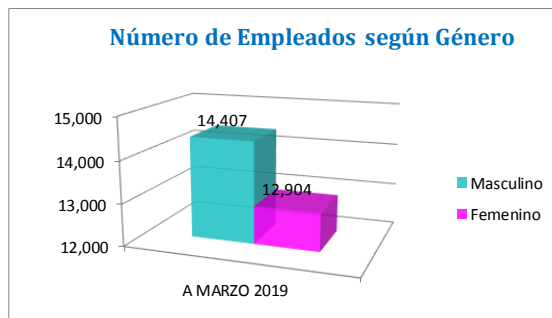


**SECTOR PÚBLICO DESCENTRALIZADO (SPD)**  
**PERSONAL Y SUELDOS PAGADOS SEGÚN GÉNERO**  
**A MARZO 2019**

(Salarios en millones de Lempiras)

Concepto	Género Masculino		Género Femenino		Total		% Masculino		% Femenino	
	Plazas	Sueldos	Plazas	Sueldos	Plazas	Sueldos	Plazas	Sueldos	Plazas	Sueldos
Permanente	13,036	1,051.8	11,713	935.2	24,749	1,987.0	53%	53%	47%	47%
Contrato	1,270	64.7	1,153	55.2	2,423	119.9	52%	54%	48%	46%
Jornal	101	2.6	38	0.9	139	3.5	73%	75%	27%	25%
<b>TOTAL</b>	<b>14,407</b>	<b>1,119.1</b>	<b>12,904</b>	<b>991.3</b>	<b>27,311</b>	<b>2,110.4</b>	<b>53%</b>	<b>53%</b>	<b>47%</b>	<b>47%</b>

Fuente: SPD





*Dirección General de Instituciones Descentralizadas (DGID)*

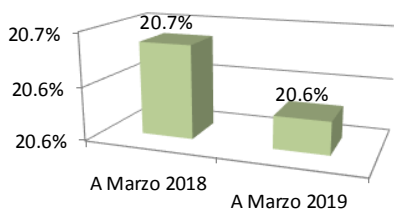
Informe de Recursos Humanos del Sector Público Descentralizado a Marzo 2019

**SECTOR PÚBLICO DESCENTRALIZADO (SPD)**  
**EJECUCIÓN PRESUPUESTARIA ACUMULADA**  
**MARZO 2018 - MARZO 2019**  
 (Cifras en millones de Lempiras)

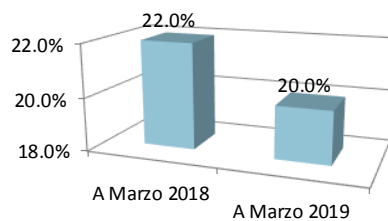
Periodo	Ingreso Corriente	Gasto Corriente	Servicios Personales	Inversión	Relación de los Servicios Personales vs	
					Ingreso Corriente	Gasto Corriente
A Marzo 2018	15,612.8	14,673.1	3,224.8	138.2	20.7%	22.0%
A Marzo 2019	16,475.8	17,024.9	3,399.3	134.7	20.6%	20.0%

Fuente: SPD

**Servicios Personales como  
pocentaje del Ingreso Corriente**

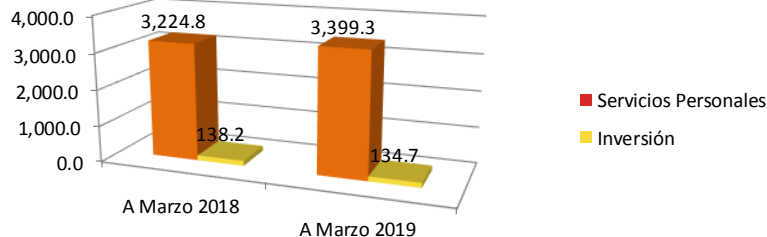


**Servicios Personales como  
pocentaje del Gasto Corriente**



**Gastos por Servicios Personales en relación a la  
 Inversión**

(Cifras en millones de Lempiras)



*Dirección General de Instituciones Descentralizadas (DGID)*

Informe de Recursos Humanos del Sector Público Descentralizado a Marzo 2019

## INSTITUTO HONDUREÑO DE SEGURIDAD SOCIAL (IHSS)

### INSTITUTO HONDUREÑO DE SEGURIDAD SOCIAL (IHSS)

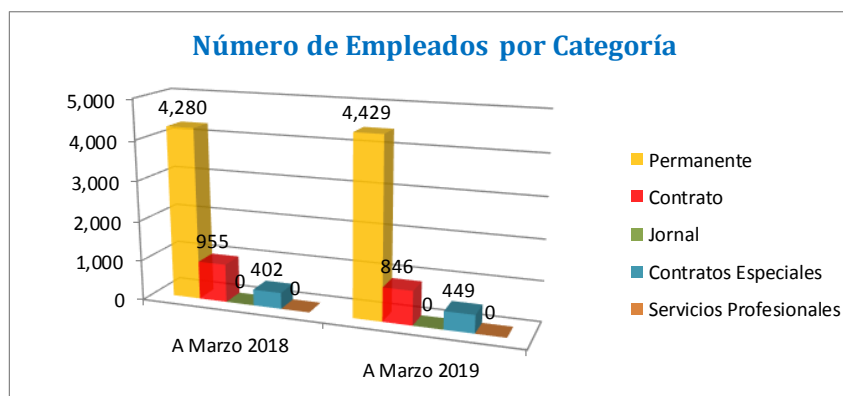
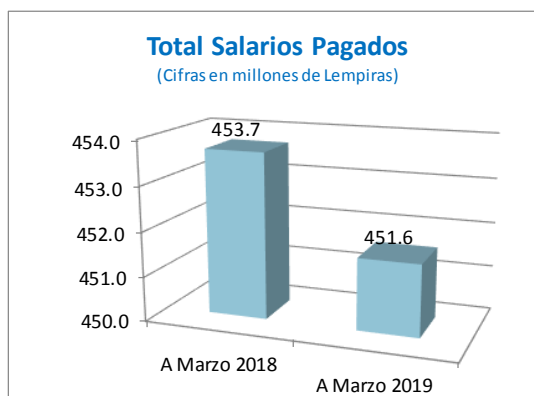
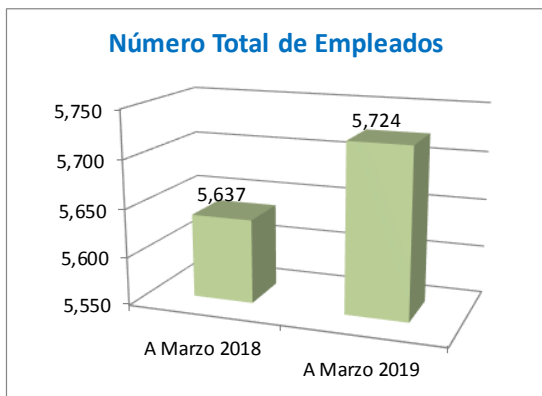
#### PERSONAL Y SUELDOS PAGADOS

**MARZO 2018 - MARZO 2019**

(Salarios en millones de Lempiras)

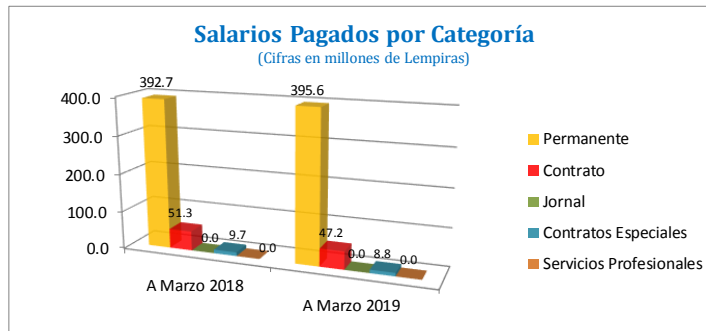
Concepto	A Marzo 2018		A Marzo 2019		Variación Empleados		Variación Sueldos	
	Empleados	Sueldos	Empleados	Sueldos	Absoluta	Relativa	Absoluta	Relativa
Permanente	4,280	392.7	4,429	395.6	149	3%	2.9	1%
Contrato	955	51.3	846	47.2	-109	-11%	-4.1	-8%
Jornal	0	0.0	0	0.0	0	-	0.0	-
<b>Subtotal</b>	<b>5,235</b>	<b>444.0</b>	<b>5,275</b>	<b>442.8</b>	<b>40</b>	<b>1%</b>	<b>-1.2</b>	<b>0%</b>
Contratos Especiales	402	9.7	449	8.8	47	12%	-0.9	-9%
Servicios Profesionales	0	0.0	0	0.0	0	-	0.0	-
<b>Subtotal</b>	<b>402</b>	<b>9.7</b>	<b>449</b>	<b>8.8</b>	<b>47</b>	<b>12%</b>	<b>-0.9</b>	<b>-9%</b>
<b>TOTAL</b>	<b>5,637</b>	<b>453.7</b>	<b>5,724</b>	<b>451.6</b>	<b>87</b>	<b>2%</b>	<b>-2.1</b>	<b>0%</b>

Fuente: IHSS



*Dirección General de Instituciones Descentralizadas (DGID)*

Informe de Recursos Humanos del Sector Público Descentralizado a Marzo 2019

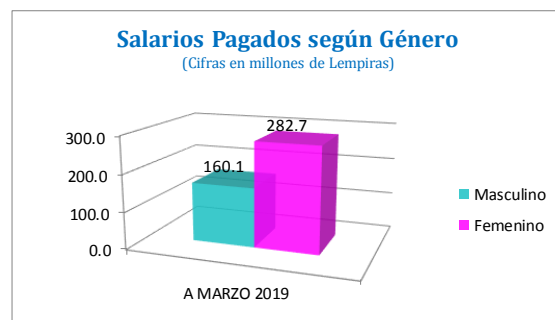
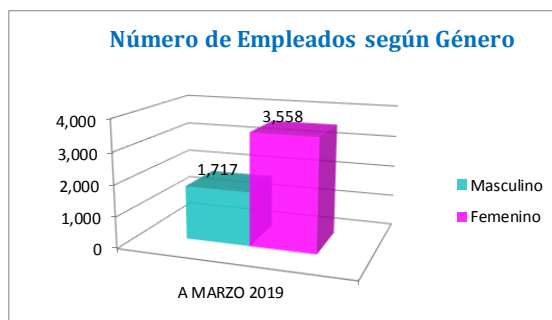


**INSTITUTO HONDUREÑO DE SEGURIDAD SOCIAL (IHSS)**  
**PERSONAL Y SUELDOS PAGADOS SEGÚN GÉNERO**  
**A MARZO 2019**

(Salarios en millones de Lempiras)

Concepto	Género Masculino		Género Femenino		Total		% Masculino		% Femenino	
	Plazas	Sueldos	Plazas	Sueldos	Plazas	Sueldos	Plazas	Sueldos	Plazas	Sueldos
Permanente	1,440	140.7	2,989	254.9	4,429	395.6	33%	36%	67%	64%
Contrato	277	19.4	569	27.8	846	47.2	33%	41%	67%	59%
Jornal	0	0.0	0	0.0	0	0.0	-	-	-	-
<b>TOTAL</b>	<b>1,717</b>	<b>160.1</b>	<b>3,558</b>	<b>282.7</b>	<b>5,275</b>	<b>442.8</b>	<b>33%</b>	<b>36%</b>	<b>67%</b>	<b>64%</b>

Fuente: BIS



*Dirección General de Instituciones Descentralizadas (DGID)*

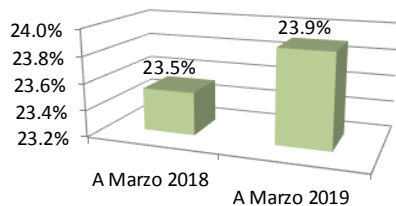
Informe de Recursos Humanos del Sector Público Descentralizado a Marzo 2019

**INSTITUTO HONDUREÑO DE SEGURIDAD SOCIAL (IHSS)**  
**EJECUCIÓN PRESUPUESTARIA ACUMULADA**  
**MARZO 2018 - MARZO 2019**  
 (Cifras en millones de Lempiras)

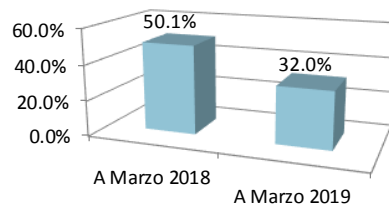
Periodo	Ingreso Corriente	Gasto Corriente	Servicios Personales	Inversión	Relación de los Servicios Personales vs	
					Ingreso Corriente	Gasto Corriente
A Marzo 2018	2,460.3	1,154.0	578.7	0.1	23.5%	50.1%
A Marzo 2019	2,470.9	1,842.6	590.5	9.9	23.9%	32.0%

Fuente: IHSS

**Servicios Personales como  
pocentaje del Ingreso Corriente**

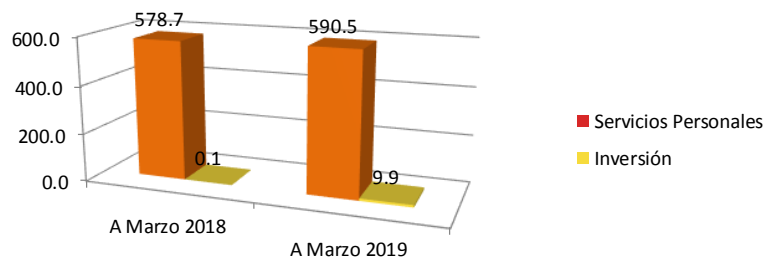


**Servicios Personales como  
pocentaje del Gasto Corriente**



**Gastos por Servicios Personales en relación a la  
Inversión de la Institución**

(Cifras en millones de Lempiras)



*Dirección General de Instituciones Descentralizadas (DGID)*

Informe de Recursos Humanos del Sector Público Descentralizado a Marzo 2019

## UNIVERSIDAD NACIONAL AUTÓNOMA DE HONDURAS (UNAH)

### UNIVERSIDAD NACIONAL AUTÓNOMA DE HONDURAS (UNAH)

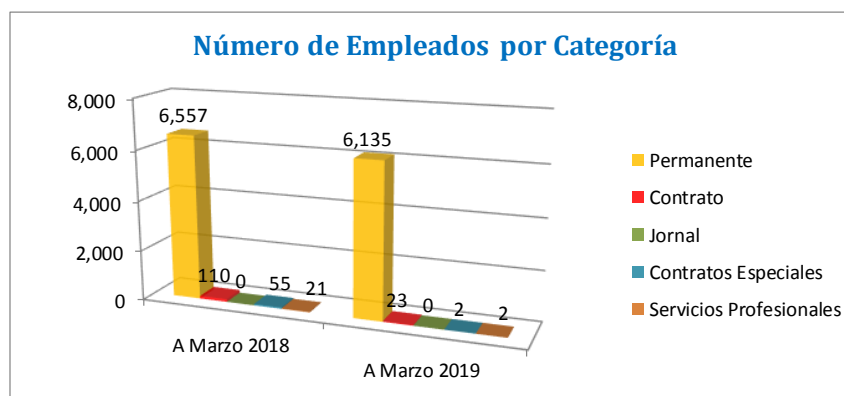
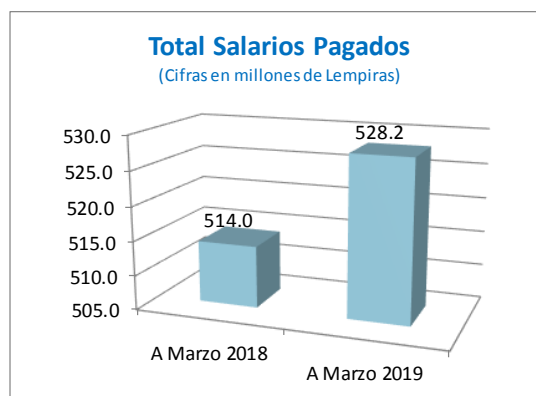
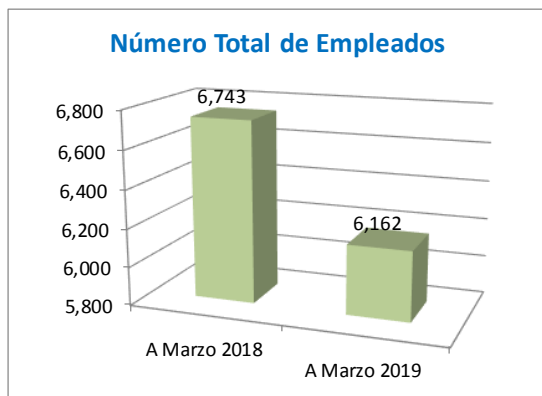
#### PERSONAL Y SUELDOS PAGADOS

**MARZO 2018 - MARZO 2019**

(Salarios en millones de Lempiras)

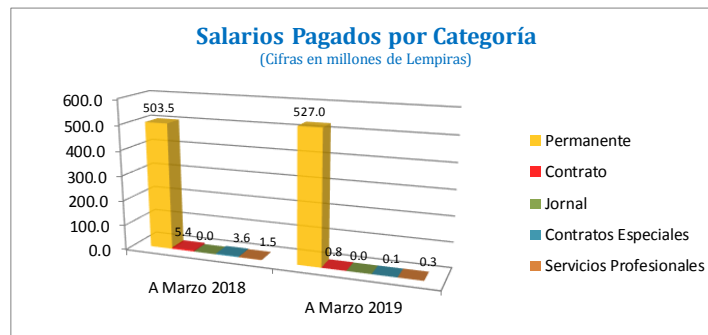
Concepto	A Marzo 2018		A Marzo 2019		Variación Empleados		Variación Sueldos	
	Empleados	Sueldos	Empleados	Sueldos	Absoluta	Relativa	Absoluta	Relativa
Permanente	6,557	503.5	6,135	527.0	-422	-6%	23.5	5%
Contrato	110	5.4	23	0.8	-87	-79%	-4.6	-85%
Jornal	0	0.0	0	0.0	0	-	0.0	-
<b>Subtotal</b>	<b>6,667</b>	<b>508.9</b>	<b>6,158</b>	<b>527.8</b>	<b>-509</b>	<b>-8%</b>	<b>18.9</b>	<b>4%</b>
Contratos Especiales	55	3.6	2	0.1	-53	-96%	-3.5	-98%
Servicios Profesionales	21	1.5	2	0.3	-19	-90%	-1.2	-80%
<b>Subtotal</b>	<b>76</b>	<b>5.1</b>	<b>4</b>	<b>0.4</b>	<b>-72</b>	<b>-95%</b>	<b>-4.7</b>	<b>-93%</b>
<b>TOTAL</b>	<b>6,743</b>	<b>514.0</b>	<b>6,162</b>	<b>528.2</b>	<b>-581</b>	<b>-9%</b>	<b>14.2</b>	<b>3%</b>

Fuente: UNAH



*Dirección General de Instituciones Descentralizadas (DGID)*

Informe de Recursos Humanos del Sector Público Descentralizado a Marzo 2019

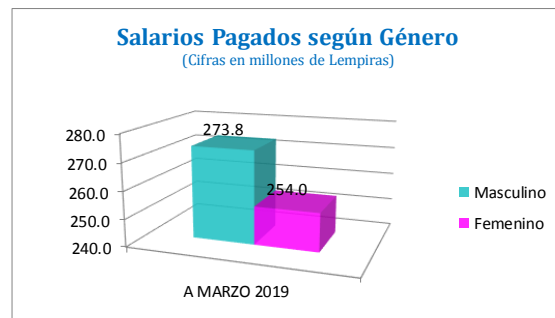
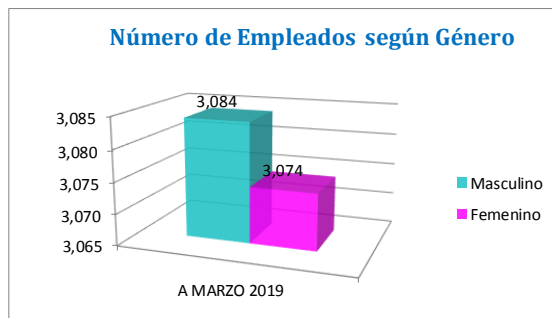


**UNIVERSIDAD NACIONAL AUTÓNOMA DE HONDURAS (UNAH)**  
**PERSONAL Y SUELDOS PAGADOS SEGÚN GÉNERO**  
**A MARZO 2019**

(Salarios en millones de Lempiras)

Concepto	Género Masculino		Género Femenino		Total		% Masculino		% Femenino	
	Plazas	Sueldos	Plazas	Sueldos	Plazas	Sueldos	Plazas	Sueldos	Plazas	Sueldos
Permanente	3,069	273.3	3,066	253.7	6,135	527.0	50%	52%	50%	48%
Contrato	15	0.5	8	0.3	23	0.8	65%	63%	35%	38%
Jornal	0	0.0	0	0.0	0	0.0	-	-	-	-
<b>TOTAL</b>	<b>3,084</b>	<b>273.8</b>	<b>3,074</b>	<b>254.0</b>	<b>6,158</b>	<b>527.8</b>	<b>50%</b>	<b>52%</b>	<b>50%</b>	<b>48%</b>

Fuente: UNAH



*Dirección General de Instituciones Descentralizadas (DGID)*

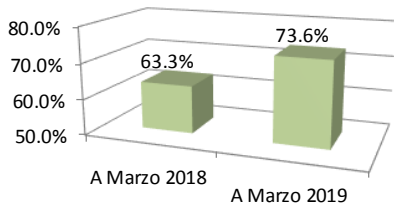
Informe de Recursos Humanos del Sector Público Descentralizado a Marzo 2019

**UNIVERSIDAD NACIONAL AUTÓNOMA DE HONDURAS (UNAH)**  
**EJECUCIÓN PRESUPUESTARIA ACUMULADA**  
**MARZO 2018 - MARZO 2019**  
(Cifras en millones de Lempiras)

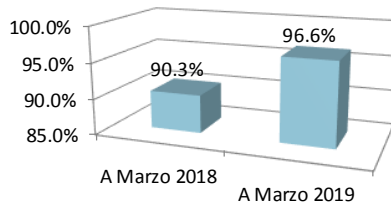
Periodo	Ingreso Corriente	Gasto Corriente	Servicios Personales	Inversión	Relación de los Servicios Personales vs	
					Ingreso Corriente	Gasto Corriente
A Marzo 2018	1,234.6	865.7	782.1	120.1	63.3%	90.3%
A Marzo 2019	1,162.7	885.4	855.6	73.8	73.6%	96.6%

Fuente: UNAH

**Servicios Personales como porcentaje del Ingreso Corriente**

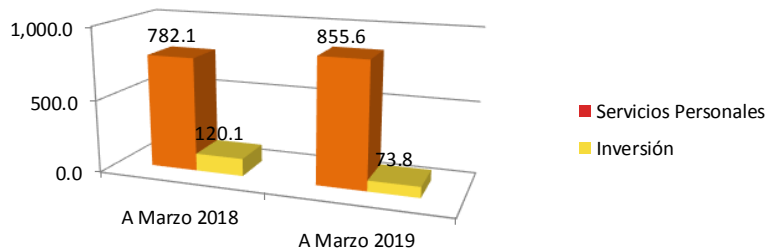


**Servicios Personales como porcentaje del Gasto Corriente**



**Gastos por Servicios Personales en relación a la Inversión de la Institución**

(Cifras en millones de Lempiras)



*Dirección General de Instituciones Descentralizadas (DGID)*

Informe de Recursos Humanos del Sector Público Descentralizado a Marzo 2019

## EMPRESA NACIONAL DE ENERGÍA ELÉCTRICA (ENEE)

### EMPRESA NACIONAL DE ENERGÍA ELÉCTRICA (ENEE)

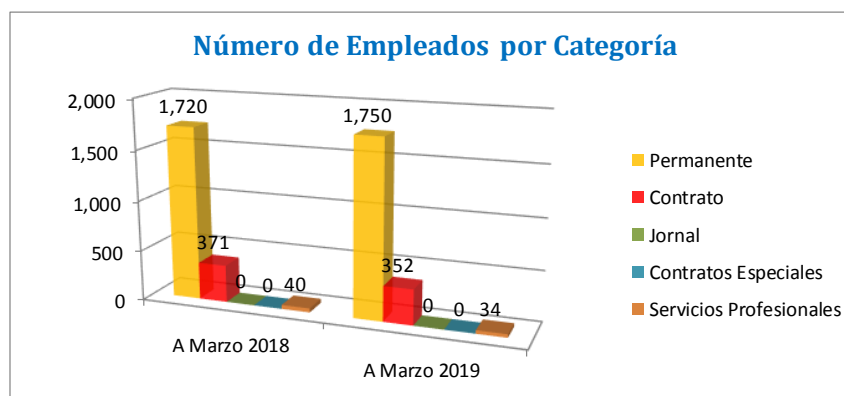
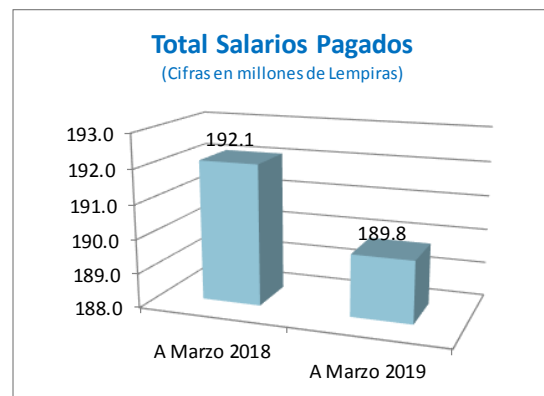
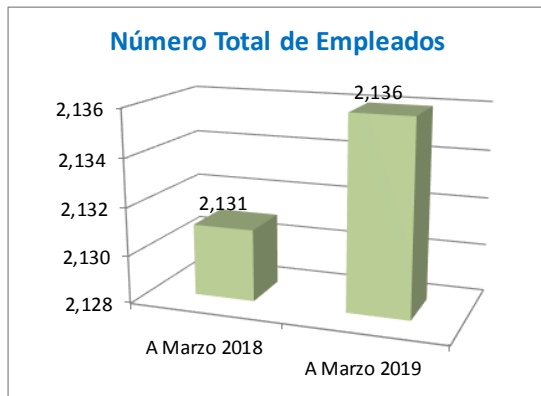
#### PERSONAL Y SUELDOS PAGADOS

**MARZO 2018 - MARZO 2019**

(Salarios en millones de Lempiras)

Concepto	A Marzo 2018		A Marzo 2019		Variación Empleados		Variación Sueldos	
	Empleados	Sueldos	Empleados	Sueldos	Absoluta	Relativa	Absoluta	Relativa
Permanente	1,720	165.6	1,750	165.3	30	2%	-0.3	0%
Contrato	371	23.6	352	21.9	-19	-5%	-1.7	-7%
Jornal	0	0.0	0	0.0	0	-	0.0	-
<b>Subtotal</b>	<b>2,091</b>	<b>189.2</b>	<b>2,102</b>	<b>187.2</b>	<b>11</b>	<b>1%</b>	<b>-2.0</b>	<b>-1%</b>
Contratos Especiales	0	0.0	0	0.0	0	-	0.0	-
Servicios Profesionales	40	2.9	34	2.6	-6	-15%	-0.3	-1%
<b>Subtotal</b>	<b>40</b>	<b>2.9</b>	<b>34</b>	<b>2.6</b>	<b>-6</b>	<b>-15%</b>	<b>-0.3</b>	<b>-1%</b>
<b>TOTAL</b>	<b>2,131</b>	<b>192.1</b>	<b>2,136</b>	<b>189.8</b>	<b>5</b>	<b>0%</b>	<b>-2.3</b>	<b>-1%</b>

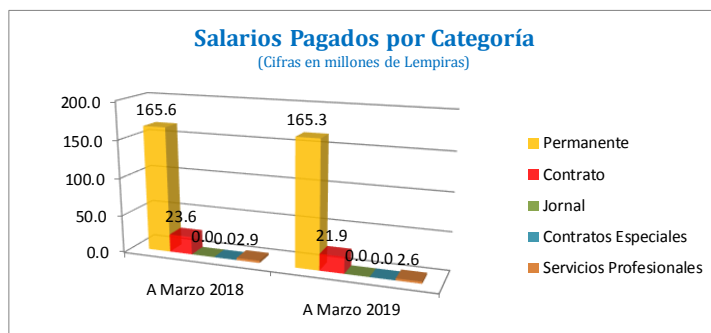
Fuente: ENEE





*Dirección General de Instituciones Descentralizadas (DGID)*

Informe de Recursos Humanos del Sector Público Descentralizado a Marzo 2019

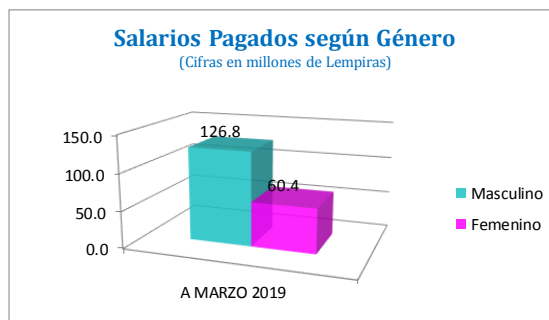
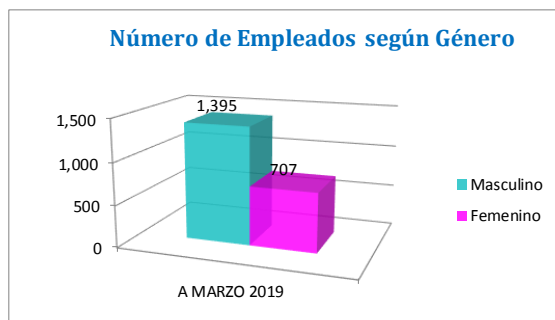


**EMPRESA NACIONAL DE ENERGÍA ELÉCTRICA (ENEE)  
PERSONAL Y SUELDOS PAGADOS SEGÚN GÉNERO  
A MARZO 2019**

(Salarios en millones de Lempiras)

Concepto	Género Masculino		Género Femenino		Total		% Masculino		% Femenino	
	Plazas	Sueldos	Plazas	Sueldos	Plazas	Sueldos	Plazas	Sueldos	Plazas	Sueldos
Permanente	1,163	112.6	587	52.7	1,750	165.3	66%	68%	34%	32%
Contrato	232	14.2	120	7.7	352	21.9	66%	65%	34%	35%
Jornal	0	0.0	0	0.0	0	0.0	-	-	-	-
<b>TOTAL</b>	<b>1,395</b>	<b>126.8</b>	<b>707</b>	<b>60.4</b>	<b>2,102</b>	<b>187.2</b>	<b>66%</b>	<b>68%</b>	<b>34%</b>	<b>32%</b>

Fuente: ENEE



*Dirección General de Instituciones Descentralizadas (DGID)*

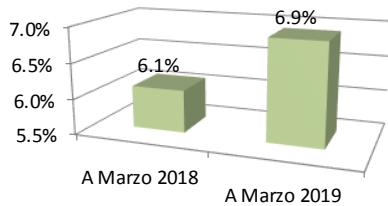
Informe de Recursos Humanos del Sector Público Descentralizado a Marzo 2019

**EMPRESA NACIONAL DE ENERGÍA ELÉCTRICA (ENEE)**  
**EJECUCIÓN PRESUPUESTARIA ACUMULADA**  
**MARZO 2018 - MARZO 2019**  
(Cifras en millones de Lempiras)

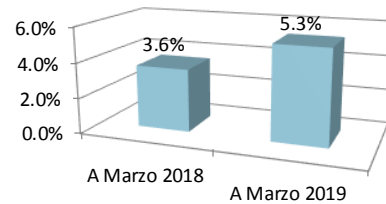
Periodo	Ingreso Corriente	Gasto Corriente	Servicios Personales	Inversión	Relación de los Servicios Personales vs	
					Ingreso Corriente	Gasto Corriente
A Marzo 2018	4,320.0	7,385.2	263.6	7.8	6.1%	3.6%
A Marzo 2019	4,023.3	5,210.4	278.4	38.4	6.9%	5.3%

Fuente: ENEE

**Servicios Personales como porcentaje del Ingreso Corriente**

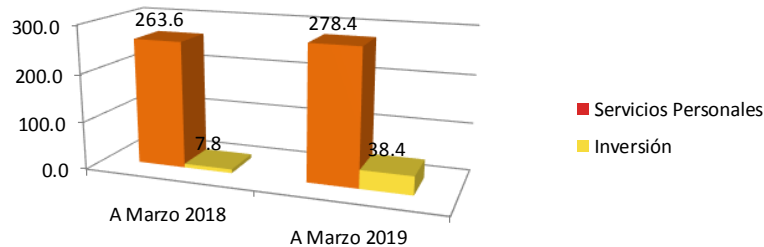


**Servicios Personales como porcentaje del Gasto Corriente**



**Gastos por Servicios Personales en relación a la Inversión de la Institución**

(Cifras en millones de Lempiras)



*Dirección General de Instituciones Descentralizadas (DGID)*

Informe de Recursos Humanos del Sector Público Descentralizado a Marzo 2019

## EMPRESA HONDUREÑA DE TELECOMUNICACIONES (HONDUTEL)

### EMPRESA HONDUREÑA DE TELECOMUNICACIONES (HONDUTEL)

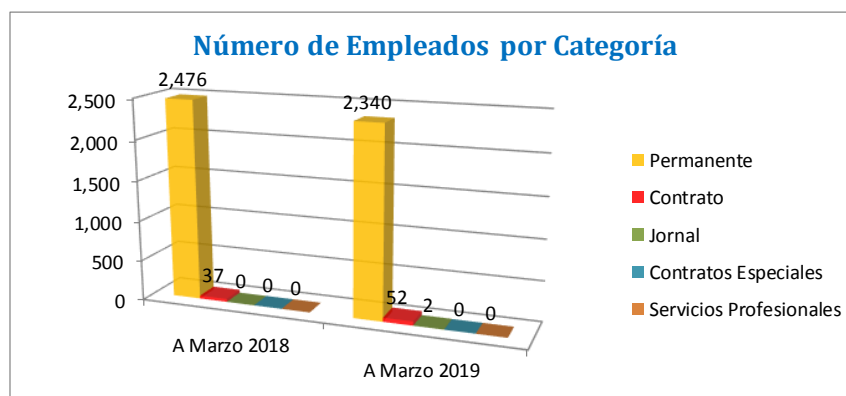
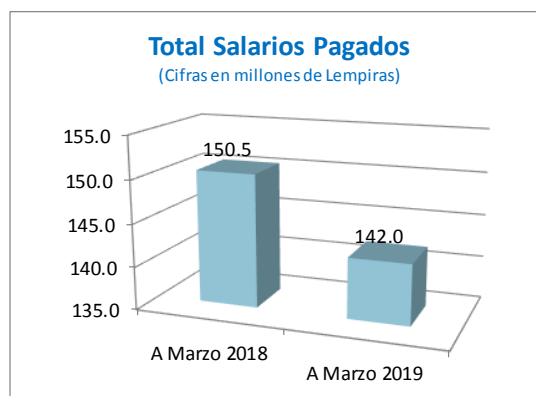
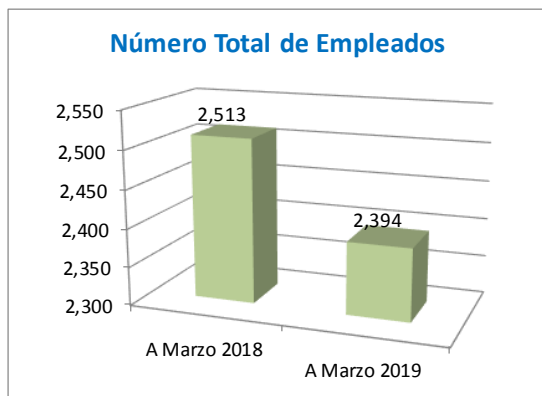
#### PERSONAL Y SUELDOS PAGADOS

MARZO 2018 - MARZO 2019

(Salarios en millones de Lempiras)

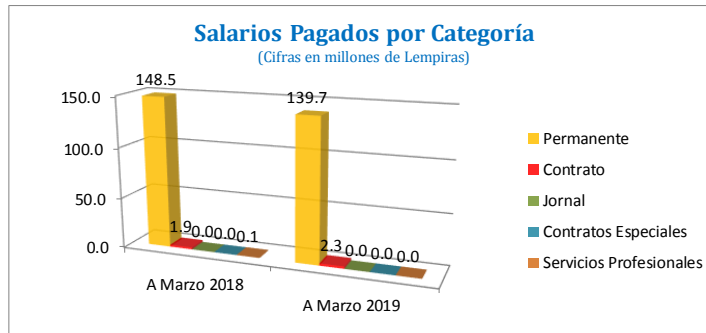
Concepto	A Marzo 2018		A Marzo 2019		Variación Empleados		Variación Sueldos	
	Empleados	Sueldos	Empleados	Sueldos	Absoluta	Relativa	Absoluta	Relativa
Permanente	2,476	148.5	2,340	139.7	-136	-5%	-8.8	-6%
Contrato	37	1.9	52	2.3	15	41%	0.4	21%
Jornal	0	0.0	2	0.0	2	-	0.0	-
<b>Subtotal</b>	<b>2,513</b>	<b>150.4</b>	<b>2,394</b>	<b>142.0</b>	<b>-119</b>	<b>-5%</b>	<b>-8.4</b>	<b>-6%</b>
Contratos Especiales	0	0.0	0	0.0	0	-	0.0	-
Servicios Profesionales	0	0.1	0	0.0	0	-	-0.1	-
<b>Subtotal</b>	<b>0</b>	<b>0.1</b>	<b>0</b>	<b>0.0</b>	<b>0</b>	<b>-</b>	<b>-0.1</b>	<b>-</b>
<b>TOTAL</b>	<b>2,513</b>	<b>150.5</b>	<b>2,394</b>	<b>142.0</b>	<b>-119</b>	<b>-5%</b>	<b>-8.5</b>	<b>-6%</b>

Fuente: HONDUTEL



*Dirección General de Instituciones Descentralizadas (DGID)*

Informe de Recursos Humanos del Sector Público Descentralizado a Marzo 2019

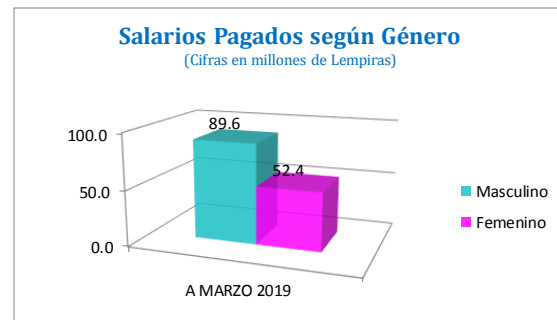
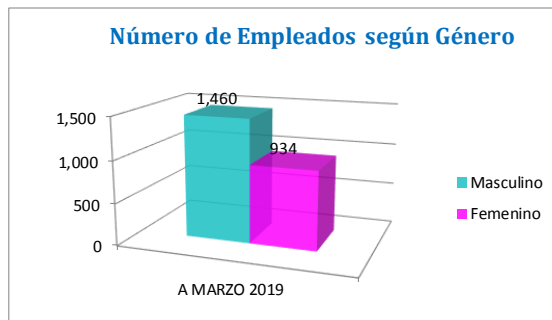


**EMPRESA HONDUREÑA DE TELECOMUNICACIONES (HONDUTEL)**  
**PERSONAL Y SUELDOS PAGADOS SEGÚN GÉNERO**  
**A MARZO 2019**

(Salarios en millones de Lempiras)

Concepto	Género Masculino		Género Femenino		Total		% Masculino		% Femenino	
	Plazas	Sueldos	Plazas	Sueldos	Plazas	Sueldos	Plazas	Sueldos	Plazas	Sueldos
Permanente	1,425	88.1	915	51.6	2,340	139.7	61%	63%	39%	37%
Contrato	33	1.5	19	0.8	52	2.3	63%	65%	37%	35%
Jornal	2	0.0	0	0.0	2	0.0	100%	100%	0%	0%
<b>TOTAL</b>	<b>1,460</b>	<b>89.6</b>	<b>934</b>	<b>52.4</b>	<b>2,394</b>	<b>142.0</b>	<b>61%</b>	<b>63%</b>	<b>39%</b>	<b>37%</b>

Fuente: HONDUTEL



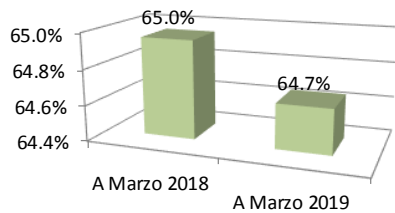
*Dirección General de Instituciones Descentralizadas (DGID)*

Informe de Recursos Humanos del Sector Público Descentralizado a Marzo 2019

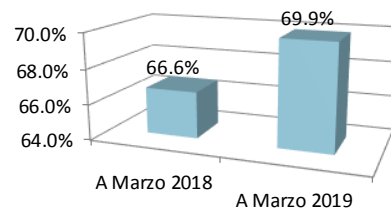
**EMPRESA HONDUREÑA DE TELECOMUNICACIONES (HONDUTEL)**  
**EJECUCIÓN PRESUPUESTARIA ACUMULADA**  
**MARZO 2018 - MARZO 2019**  
 (Cifras en millones de Lempiras)

Periodo	Ingreso Corriente	Gasto Corriente	Servicios Personales	Inversión	Relación de los Servicios Personales vs	
					Ingreso Corriente	Gasto Corriente
A Marzo 2018	398.9	388.8	259.1	0.3	65.0%	66.6%
A Marzo 2019	373.7	345.5	241.6	0.0	64.7%	69.9%

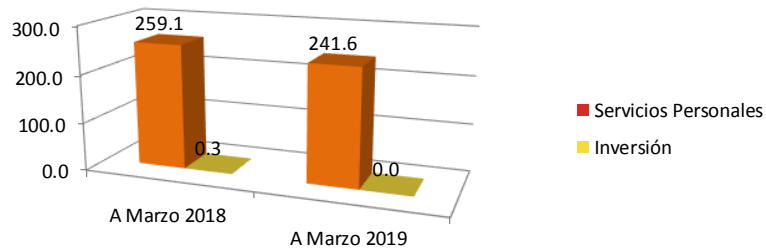
**Servicios Personales como  
pocentaje del Ingreso Corriente**



**Servicios Personales como  
pocentaje del Gasto Corriente**



**Gastos por Servicios Personales en relación a la  
 Inversión de la Institución**  
 (Cifras en millones de Lempiras)



*Dirección General de Instituciones Descentralizadas (DGID)*

Informe de Recursos Humanos del Sector Público Descentralizado a Marzo 2019

## SERVICIO AUTÓNOMO NACIONAL DE ACUEDUCTOS Y ALCANTARILLADOS (SANAA)

### SERVICIO AUTÓNOMO NACIONAL DE ACUEDUCTOS Y ALCANTARILLADOS (SANAA)

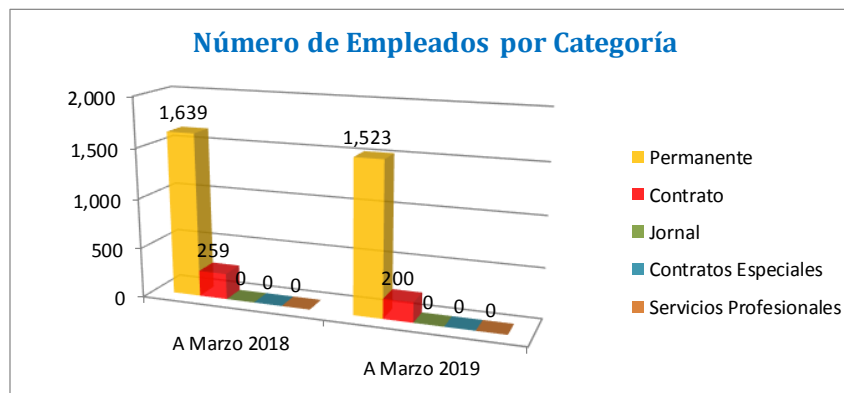
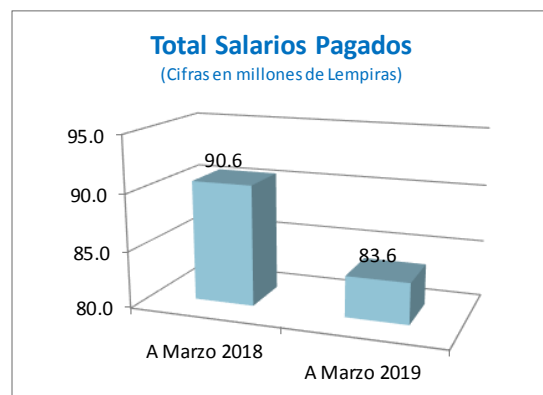
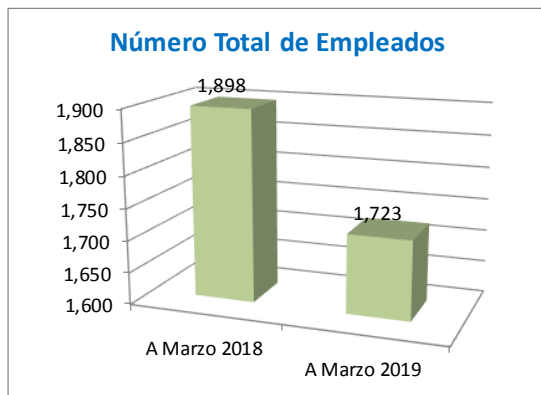
#### PERSONAL Y SUELDOS PAGADOS

**MARZO 2018 - MARZO 2019**

(Salarios en millones de Lempiras)

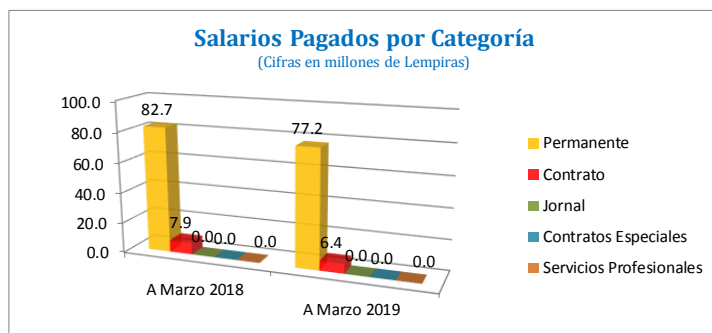
Concepto	A Marzo 2018		A Marzo 2019		Variación Empleados		Variación Sueldos	
	Empleados	Sueldos	Empleados	Sueldos	Absoluta	Relativa	Absoluta	Relativa
Permanente	1,639	82.7	1,523	77.2	-116	-7%	-5.5	-7%
Contrato	259	7.9	200	6.4	-59	-23%	-1.5	-19%
Jornal	0	0.0	0	0.0	0	-	0.0	-
<b>Subtotal</b>	<b>1,898</b>	<b>90.6</b>	<b>1,723</b>	<b>83.6</b>	<b>-175</b>	<b>-9%</b>	<b>-7.0</b>	<b>-8%</b>
Contratos Especiales	0	0.0	0	0.0	0	-	0.0	-
Servicios Profesionales	0	0.0	0	0.0	0	-	0.0	-
<b>Subtotal</b>	<b>0</b>	<b>0.0</b>	<b>0</b>	<b>0.0</b>	<b>0</b>	<b>-</b>	<b>0.0</b>	<b>-</b>
<b>TOTAL</b>	<b>1,898</b>	<b>90.6</b>	<b>1,723</b>	<b>83.6</b>	<b>-175</b>	<b>-9%</b>	<b>-7.0</b>	<b>-8%</b>

Fuente: SANAA



*Dirección General de Instituciones Descentralizadas (DGID)*

Informe de Recursos Humanos del Sector Público Descentralizado a Marzo 2019

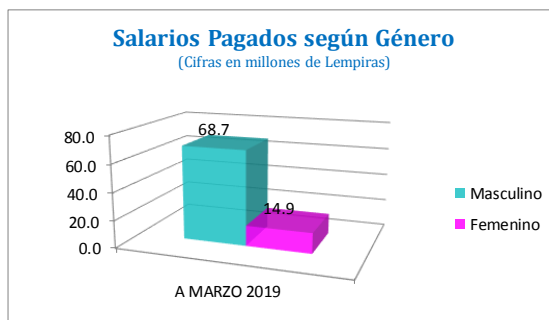
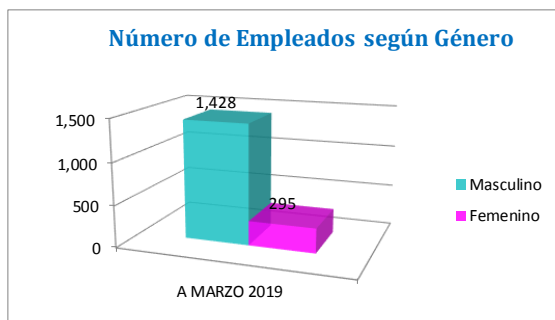


**SERVICIO AUTÓNOMO NACIONAL DE ACUEDUCTOS Y ALCANTARILLADOS (SANAA)**  
**PERSONAL Y SUELDOS PAGADOS SEGÚN GÉNERO**  
**A MARZO 2019**

(Salarios en millones de Lempiras)

Concepto	Género Masculino		Género Femenino		Total		% Masculino		% Femenino	
	Plazas	Sueldos	Plazas	Sueldos	Plazas	Sueldos	Plazas	Sueldos	Plazas	Sueldos
Permanente	1,251	63.0	272	14.2	1,523	77.2	82%	82%	18%	18%
Contrato	177	5.7	23	0.7	200	6.4	89%	89%	12%	11%
Jornal	0	0.0	0	0.0	0	0.0	-	-	-	-
<b>TOTAL</b>	<b>1,428</b>	<b>68.7</b>	<b>295</b>	<b>14.9</b>	<b>1,723</b>	<b>83.6</b>	<b>83%</b>	<b>82%</b>	<b>17%</b>	<b>18%</b>

Fuente: SANAA



*Dirección General de Instituciones Descentralizadas (DGID)*

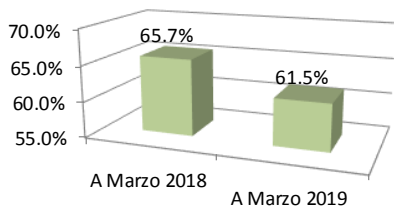
Informe de Recursos Humanos del Sector Público Descentralizado a Marzo 2019

**SERVICIO AUTÓNOMO NACIONAL DE ACUEDUCTOS Y ALCANTARILLADOS (SANAA)**  
**EJECUCIÓN PRESUPUESTARIA ACUMULADA**  
**MARZO 2018 - MARZO 2019**  
 (Cifras en millones de Lempiras)

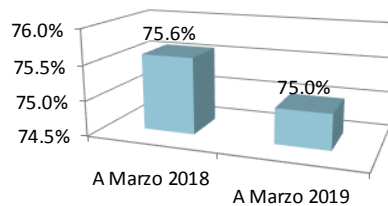
Periodo	Ingreso Corriente	Gasto Corriente	Servicios Personales	Inversión	Relación de los Servicios Personales vs	
					Ingreso Corriente	Gasto Corriente
A Marzo 2018	221.5	192.5	145.5	0.0	65.7%	75.6%
A Marzo 2019	223.4	183.2	137.4	0.0	61.5%	75.0%

Fuente: SANAA

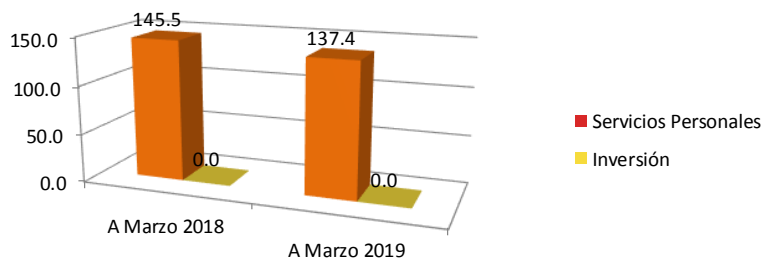
**Servicios Personales como  
pocentaje del Ingreso Corriente**



**Servicios Personales como  
pocentaje del Gasto Corriente**



**Gastos por Servicios Personales en relación a la  
 Inversión de la Institución**  
 (Cifras en millones de Lempiras)





*Dirección General de Instituciones Descentralizadas (DGID)*

Informe de Recursos Humanos del Sector Público Descentralizado a Marzo 2019

## EMPRESA NACIONAL PORTUARIA (ENP)

### EMPRESA NACIONAL PORTUARIA (ENP)

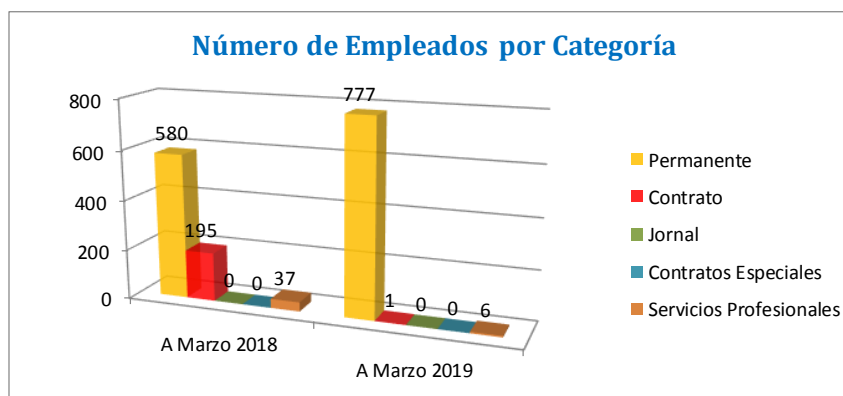
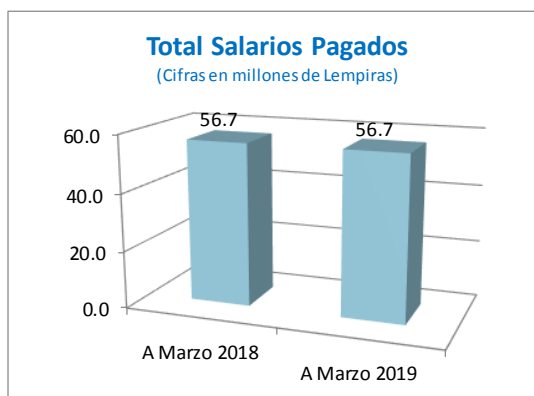
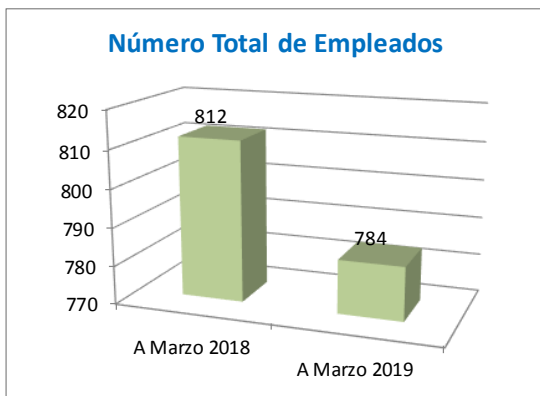
#### PERSONAL Y SUELDOS PAGADOS

**MARZO 2018 - MARZO 2019**

(Salarios en millones de Lempiras)

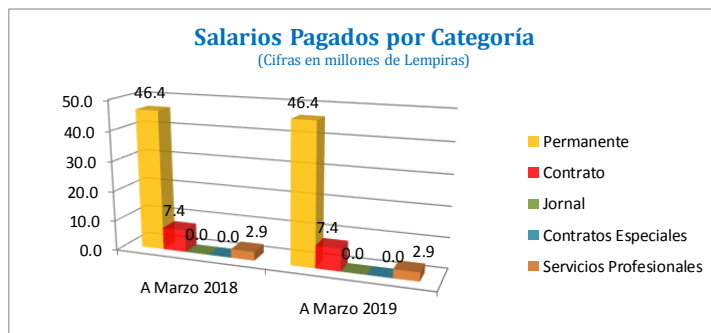
Concepto	A Marzo 2018		A Marzo 2019		Variación Empleados		Variación Sueldos	
	Empleados	Sueldos	Empleados	Sueldos	Absoluta	Relativa	Absoluta	Relativa
Permanente	580	46.4	777	46.4	197	34%	0.0	0%
Contrato	195	7.4	1	7.4	-194	-99%	0.0	0%
Jornal	0	0.0	0	0.0	0	-	0.0	-
<b>Subtotal</b>	<b>775</b>	<b>53.8</b>	<b>778</b>	<b>53.8</b>	<b>3</b>	<b>0%</b>	<b>0.0</b>	<b>0%</b>
Contratos Especiales	0	0.0	0	0.0	0	-	0.0	-
Servicios Profesionales	37	2.9	6	2.9	-31	-84%	0.0	0%
<b>Subtotal</b>	<b>37</b>	<b>2.9</b>	<b>6</b>	<b>2.9</b>	<b>-31</b>	<b>-84%</b>	<b>0.0</b>	<b>0%</b>
<b>TOTAL</b>	<b>812</b>	<b>56.7</b>	<b>784</b>	<b>56.7</b>	<b>-28</b>	<b>-3%</b>	<b>0.0</b>	<b>0%</b>

Fuente: ENP



*Dirección General de Instituciones Descentralizadas (DGID)*

Informe de Recursos Humanos del Sector Público Descentralizado a Marzo 2019

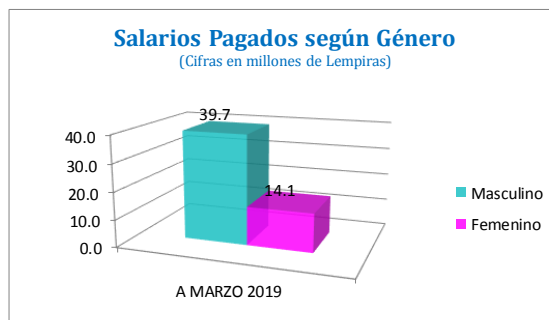
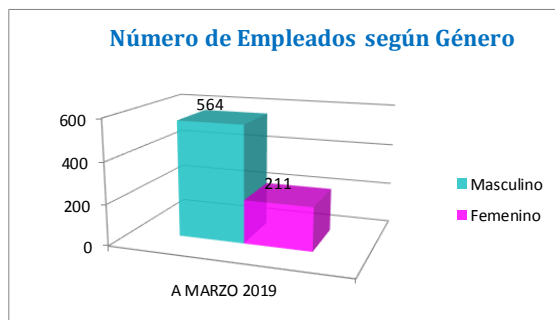


**EMPRESA NACIONAL PORTUARIA (ENP)  
PERSONAL Y SUELDOS PAGADOS SEGÚN GÉNERO  
A MARZO 2019**

(Salarios en millones de Lempiras)

Concepto	Género Masculino		Género Femenino		Total		% Masculino		% Femenino	
	Plazas	Sueldos	Plazas	Sueldos	Plazas	Sueldos	Plazas	Sueldos	Plazas	Sueldos
Permanente	435	34.8	145	11.6	580	46.4	75%	75%	25%	25%
Contrato	129	4.9	66	2.5	195	7.4	66%	66%	34%	34%
Jornal	0	0.0	0	0.0	0	0.0	-	-	-	-
<b>TOTAL</b>	<b>564</b>	<b>39.7</b>	<b>211</b>	<b>14.1</b>	<b>775</b>	<b>53.8</b>	<b>73%</b>	<b>74%</b>	<b>27%</b>	<b>26%</b>

Fuente: ENP



*Dirección General de Instituciones Descentralizadas (DGID)*

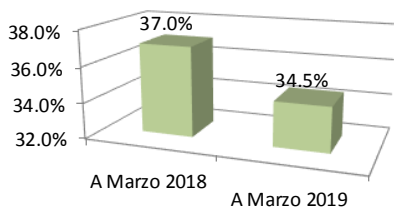
Informe de Recursos Humanos del Sector Público Descentralizado a Marzo 2019

**EMPRESA NACIONAL PORTUARIA (ENP)**  
**EJECUCIÓN PRESUPUESTARIA ACUMULADA**  
**MARZO 2018 - MARZO 2019**  
 (Cifras en millones de Lempiras)

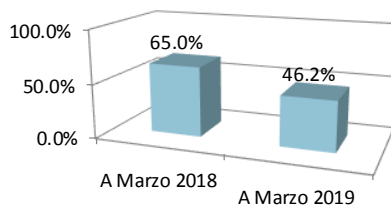
Periodo	Ingreso Corriente	Gasto Corriente	Servicios Personales	Inversión	Relación de los Servicios Personales vs	
					Ingreso Corriente	Gasto Corriente
A Marzo 2018	284.4	162.1	105.3	0.5	37.0%	65.0%
A Marzo 2019	280.1	208.9	96.6	0.0	34.5%	46.2%

Fuente: ENP

**Servicios Personales como  
pocentaje del Ingreso Corriente**

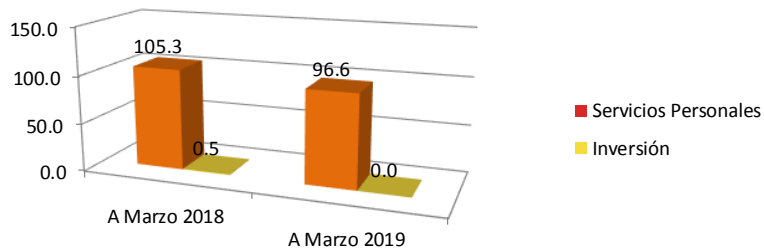


**Servicios Personales como  
pocentaje del Gasto Corriente**



**Gastos por Servicios Personales en relación a la  
Inversión de la Institución**

(Cifras en millones de Lempiras)



*Dirección General de Instituciones Descentralizadas (DGID)*

Informe de Recursos Humanos del Sector Público Descentralizado a Marzo 2019

## INSTITUTO NACIONAL AGRARIO (INA)

### INSTITUTO NACIONAL AGRARIO (INA)

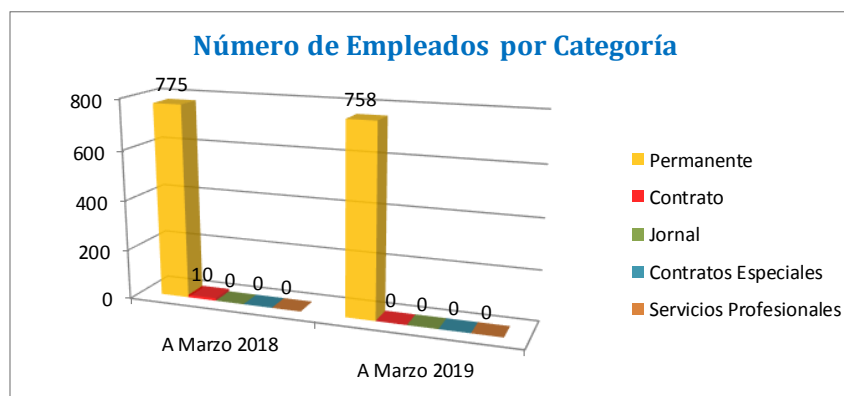
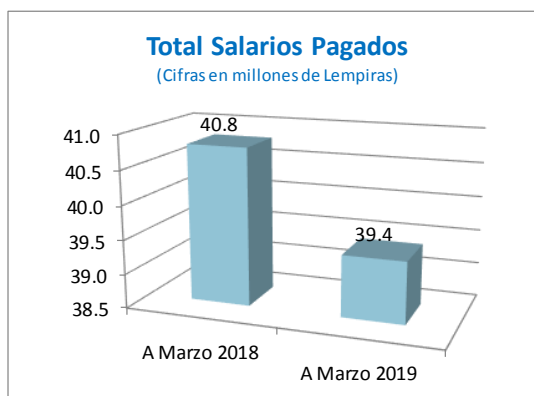
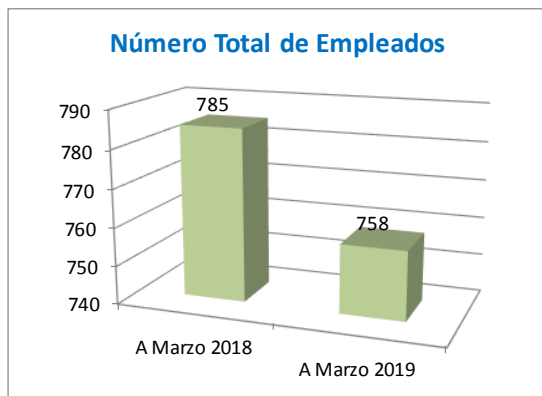
#### PERSONAL Y SUELDOS PAGADOS

**MARZO 2018 - MARZO 2019**

(Salarios en millones de Lempiras)

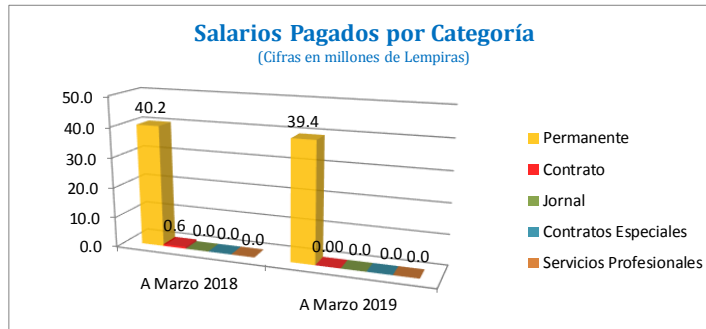
Concepto	A Marzo 2018		A Marzo 2019		Variación Empleados		Variación Sueldos	
	Empleados	Sueldos	Empleados	Sueldos	Absoluta	Relativa	Absoluta	Relativa
Permanente	775	40.2	758	39.4	-17	-2%	-0.8	-2%
Contrato	10	0.6	0	0.00	-10	-100%	-0.6	-100%
Jornal	0	0.0	0	0.0	0	-	0.0	-
<b>Subtotal</b>	<b>785</b>	<b>40.8</b>	<b>758</b>	<b>39.4</b>	<b>-27</b>	<b>-3%</b>	<b>-1.4</b>	<b>-3%</b>
Contratos Especiales	0	0.0	0	0.0	0	-	0.0	-
Servicios Profesionales	0	0.0	0	0.0	0	-	0.0	-
<b>Subtotal</b>	<b>0</b>	<b>0.0</b>	<b>0</b>	<b>0.0</b>	<b>0</b>	<b>-</b>	<b>0.0</b>	<b>-</b>
<b>TOTAL</b>	<b>785</b>	<b>40.8</b>	<b>758</b>	<b>39.4</b>	<b>-27</b>	<b>-3%</b>	<b>-1.4</b>	<b>-3%</b>

Fuente: INA



*Dirección General de Instituciones Descentralizadas (DGID)*

Informe de Recursos Humanos del Sector Público Descentralizado a Marzo 2019

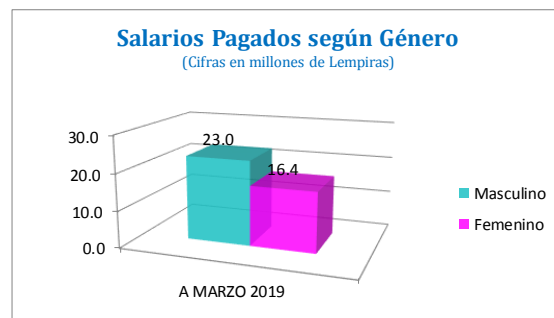
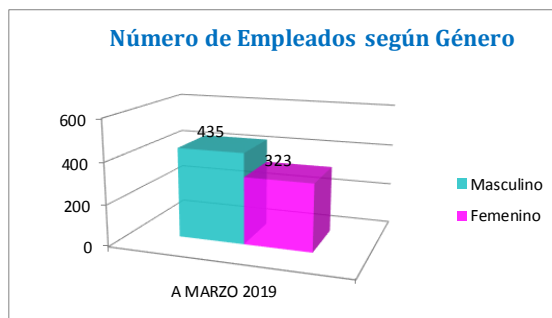


**INSTITUTO NACIONAL AGRARIO (INA)**  
**PERSONAL Y SUELDOS PAGADOS SEGÚN GÉNERO**  
**A MARZO 2019**

(Salarios en millones de Lempiras)

Concepto	Género Masculino		Género Femenino		Total		% Masculino		% Femenino	
	Plazas	Sueldos	Plazas	Sueldos	Plazas	Sueldos	Plazas	Sueldos	Plazas	Sueldos
Permanente	435	23.0	323	16.4	758	39.4	57%	58%	43%	42%
Contrato	0	0.0	0	0.0	0	0.0	-	-	-	-
Jornal	0	0.0	0	0.0	0	0.0	-	-	-	-
<b>TOTAL</b>	<b>435</b>	<b>23.0</b>	<b>323</b>	<b>16.4</b>	<b>758</b>	<b>39.4</b>	<b>57%</b>	<b>58%</b>	<b>43%</b>	<b>42%</b>

Fuente: INA



*Dirección General de Instituciones Descentralizadas (DGID)*

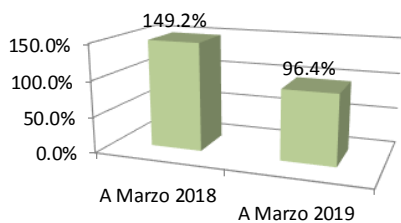
Informe de Recursos Humanos del Sector Público Descentralizado a Marzo 2019

**INSTITUTO NACIONAL AGRARIO (INA)**  
**EJECUCIÓN PRESUPUESTARIA ACUMULADA**  
**MARZO 2018 - MARZO 2019**  
(Cifras en millones de Lempiras)

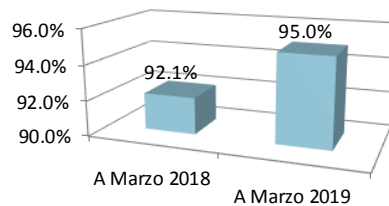
Periodo	Ingreso Corriente	Gasto Corriente	Servicios Personales	Inversión	Relación de los Servicios Personales vs	
					Ingreso Corriente	Gasto Corriente
A Marzo 2018	59.3	96.1	88.5	0.1	149.2%	92.1%
A Marzo 2019	72.9	74.0	70.3	0.1	96.4%	95.0%

Fuente: INA

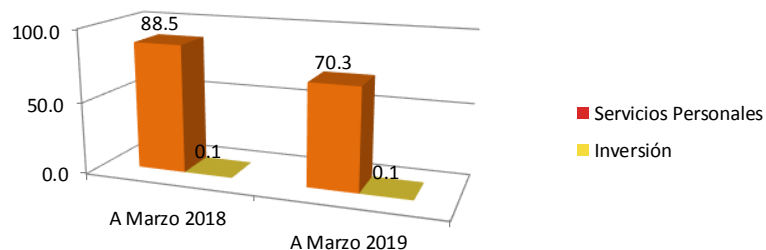
**Servicios Personales como porcentaje del Ingreso Corriente**



**Servicios Personales como porcentaje del Gasto Corriente**



**Gastos por Servicios Personales en relación a la Inversión de la Institución**  
(Cifras en millones de Lempiras)



*Dirección General de Instituciones Descentralizadas (DGID)*

Informe de Recursos Humanos del Sector Público Descentralizado a Marzo 2019

## INSTITUTO NACIONAL DE FORMACIÓN PROFESIONAL (INFOP)

### INSTITUTO NACIONAL DE FORMACIÓN PROFESIONAL (INFOP)

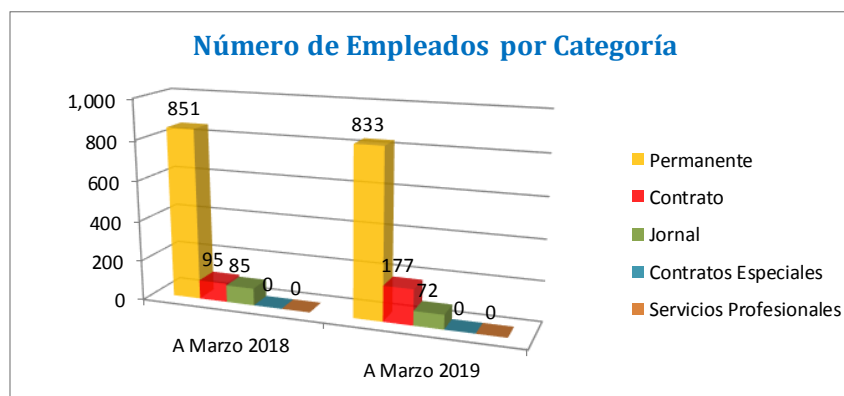
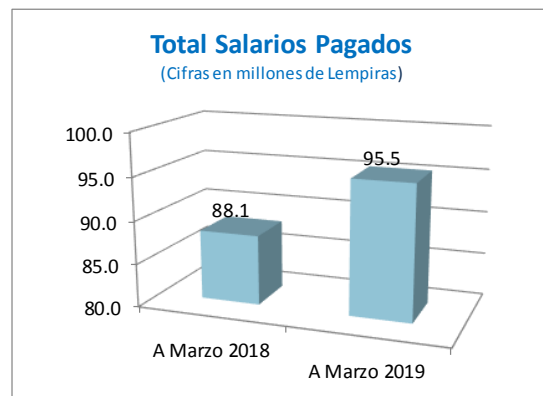
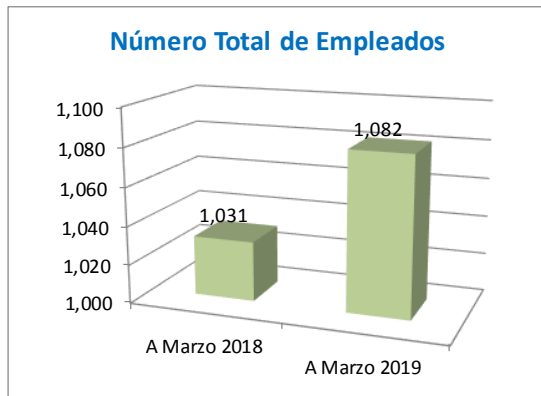
#### PERSONAL Y SUELDOS PAGADOS

**MARZO 2018 - MARZO 2019**

(Salarios en millones de Lempiras)

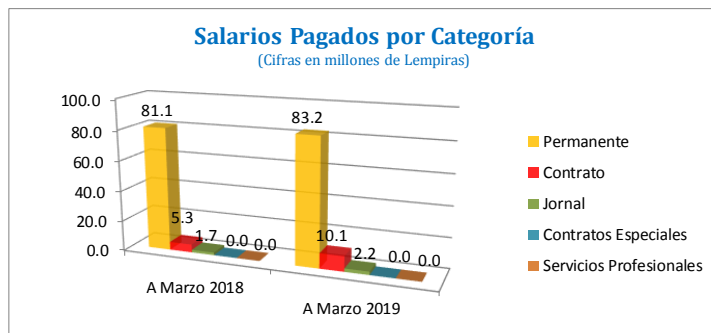
Concepto	A Marzo 2018		A Marzo 2019		Variación Empleados		Variación Sueldos	
	Empleados	Sueldos	Empleados	Sueldos	Absoluta	Relativa	Absoluta	Relativa
Permanente	851	81.1	833	83.2	-18	-2%	2.1	3%
Contrato	95	5.3	177	10.1	82	86%	4.8	91%
Jornal	85	1.7	72	2.2	-13	-15%	0.5	29%
<b>Subtotal</b>	<b>1,031</b>	<b>88.1</b>	<b>1,082</b>	<b>95.5</b>	<b>51</b>	<b>5%</b>	<b>7.4</b>	<b>8%</b>
Contratos Especiales	0	0.0	0	0.0	0	-	0.0	-
Servicios Profesionales	0	0.0	0	0.0	0	-	0.0	-
<b>Subtotal</b>	<b>0</b>	<b>0.0</b>	<b>0</b>	<b>0.0</b>	<b>0</b>	<b>-</b>	<b>0.0</b>	<b>-</b>
<b>TOTAL</b>	<b>1,031</b>	<b>88.1</b>	<b>1,082</b>	<b>95.5</b>	<b>51</b>	<b>5%</b>	<b>7.4</b>	<b>8.4%</b>

Fuente: INFOP



*Dirección General de Instituciones Descentralizadas (DGID)*

Informe de Recursos Humanos del Sector Público Descentralizado a Marzo 2019

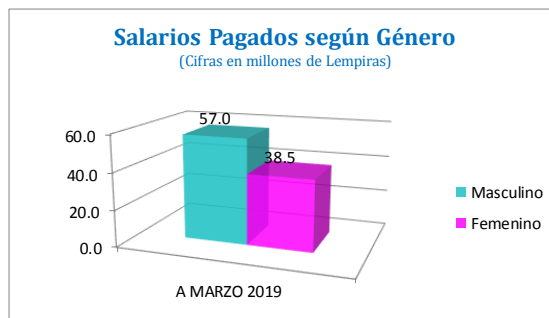
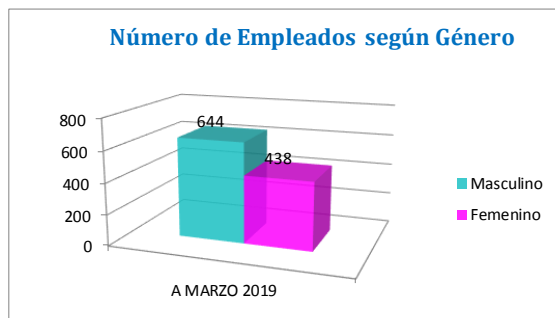


**INSTITUTO NACIONAL DE FORMACIÓN PROFESIONAL (INFOP)**  
**PERSONAL Y SUELDOS PAGADOS SEGÚN GÉNERO**  
**A MARZO 2019**

(Salarios en millones de Lempiras)

Concepto	Género Masculino		Género Femenino		Total		% Masculino		% Femenino	
	Plazas	Sueldos	Plazas	Sueldos	Plazas	Sueldos	Plazas	Sueldos	Plazas	Sueldos
Permanente	504	50.4	329	32.8	833	83.2	61%	61%	39%	39%
Contrato	87	4.9	90	5.2	177	10.1	49%	49%	51%	51%
Jornal	53	1.7	19	0.5	72	2.2	74%	77%	26%	23%
<b>TOTAL</b>	<b>644</b>	<b>57.0</b>	<b>438</b>	<b>38.5</b>	<b>1,082</b>	<b>95.5</b>	<b>60%</b>	<b>60%</b>	<b>40%</b>	<b>40%</b>

Fuente: INFOP





*Dirección General de Instituciones Descentralizadas (DGID)*

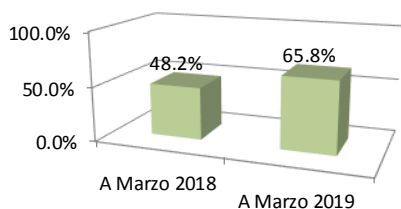
Informe de Recursos Humanos del Sector Público Descentralizado a Marzo 2019

**INSTITUTO NACIONAL DE FORMACIÓN PROFESIONAL (INFOP)**  
**EJECUCIÓN PRESUPUESTARIA ACUMULADA**  
**MARZO 2018 - MARZO 2019**  
 (Cifras en millones de Lempiras)

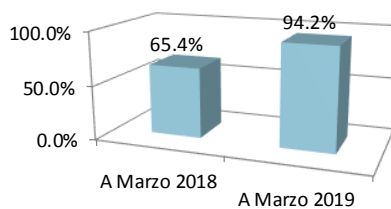
Periodo	Ingreso Corriente	Gasto Corriente	Servicios Personales	Inversión	Relación de los Servicios Personales vs	
					Ingreso Corriente	Gasto Corriente
A Marzo 2018	263.3	194.1	126.9	0.2	48.2%	65.4%
A Marzo 2019	260.0	181.6	171.0	0.1	65.8%	94.2%

Fuente: INFOP

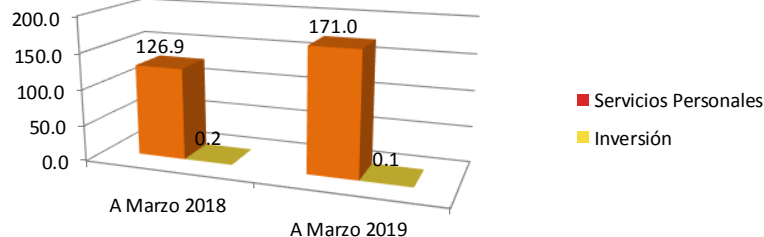
**Servicios Personales como  
pocentaje del Ingreso Corriente**



**Servicios Personales como  
pocentaje del Gasto Corriente**



**Gastos por Servicios Personales en relación a la  
 Inversión de la Institución**  
 (Cifras en millones de Lempiras)



*Dirección General de Instituciones Descentralizadas (DGID)*

Informe de Recursos Humanos del Sector Público Descentralizado a Marzo 2019

## BANCO CENTRAL DE HONDURAS (BCH)

### BANCO CENTRAL DE HONDURAS (BCH)

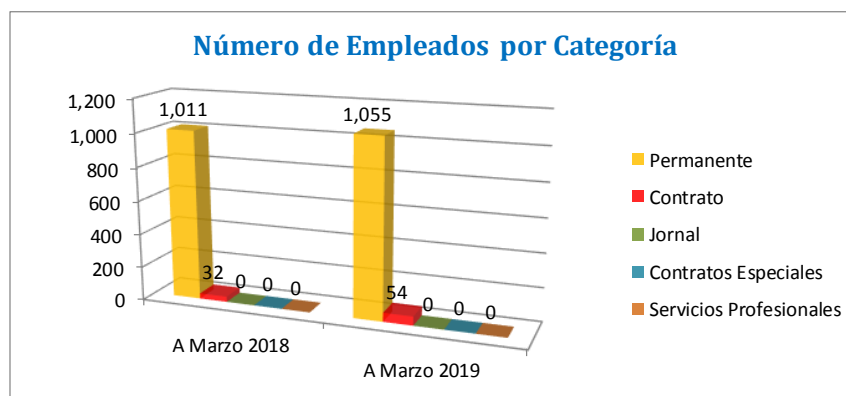
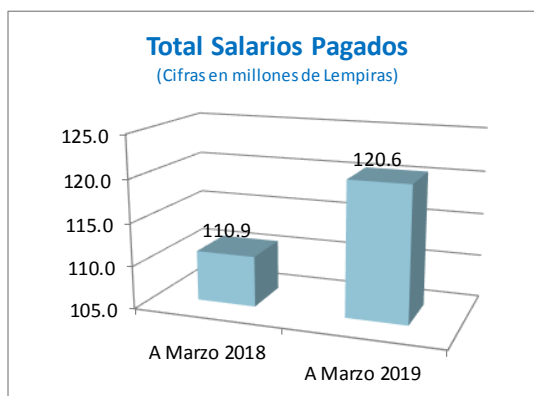
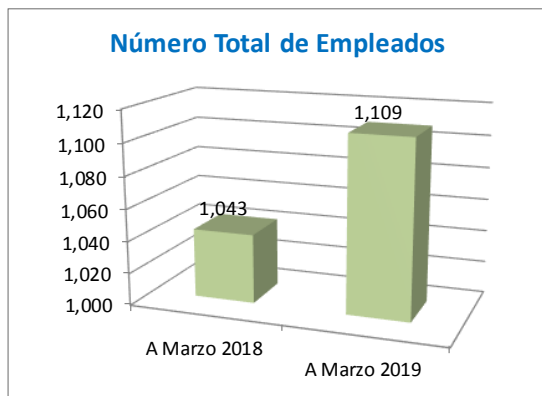
#### PERSONAL Y SUELDOS PAGADOS

MARZO 2018 - MARZO 2019

(Salarios en millones de Lempiras)

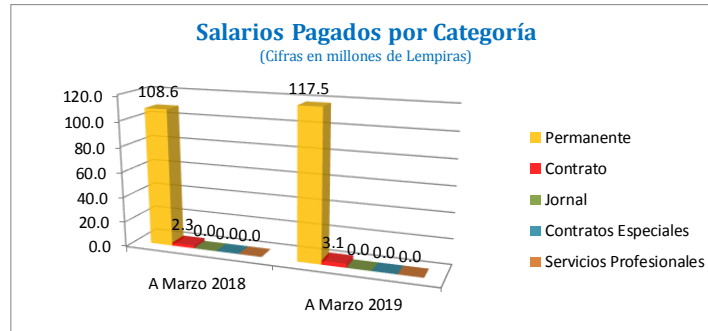
Concepto	A Marzo 2018		A Marzo 2019		Variación Empleados		Variación Sueldos	
	Empleados	Sueldos	Empleados	Sueldos	Absoluta	Relativa	Absoluta	Relativa
Permanente	1,011	108.6	1,055	117.5	44	4%	8.9	8%
Contrato	32	2.3	54	3.1	22	69%	0.8	35%
Jornal	0	0.0	0	0.0	0	-	0.0	-
<b>Subtotal</b>	<b>1,043</b>	<b>110.9</b>	<b>1,109</b>	<b>120.6</b>	<b>66</b>	<b>6%</b>	<b>9.7</b>	<b>9%</b>
Contratos Especiales	0	0.0	0	0.0	0	-	0.0	-
Servicios Profesionales	0	0.0	0	0.0	0	-	0.0	-
<b>Subtotal</b>	<b>0</b>	<b>0.0</b>	<b>0</b>	<b>0.0</b>	<b>0</b>	<b>-</b>	<b>0.0</b>	<b>-</b>
<b>TOTAL</b>	<b>1,043</b>	<b>110.9</b>	<b>1,109</b>	<b>120.6</b>	<b>66</b>	<b>6%</b>	<b>9.7</b>	<b>9%</b>

Fuente: BCH



*Dirección General de Instituciones Descentralizadas (DGID)*

Informe de Recursos Humanos del Sector Público Descentralizado a Marzo 2019

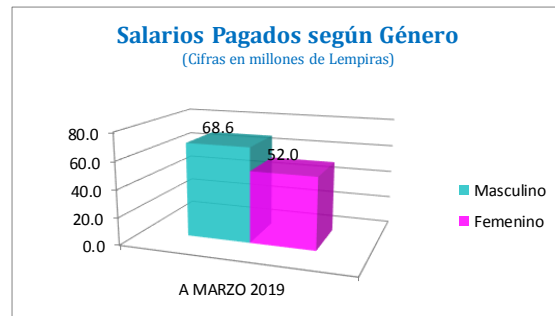
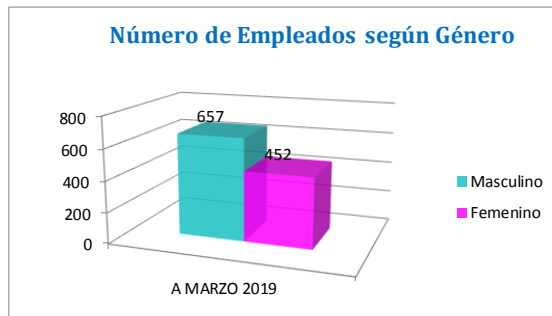


**BANCO CENTRAL DE HONDURAS (BCH)**  
**PERSONAL Y SUELDOS PAGADOS SEGÚN GÉNERO**  
**A MARZO 2019**

(Salarios en millones de Lempiras)

Concepto	Género Masculino		Género Femenino		Total		% Masculino		% Femenino	
	Plazas	Sueldos	Plazas	Sueldos	Plazas	Sueldos	Plazas	Sueldos	Plazas	Sueldos
Permanente	626	66.5	429	51.0	1,055	117.5	59%	57%	41%	43%
Contrato	31	2.1	23	1.0	54	3.1	57%	68%	43%	32%
Jornal	0	0.0	0	0.0	0	0.0	-	-	-	-
<b>TOTAL</b>	<b>657</b>	<b>68.6</b>	<b>452</b>	<b>52.0</b>	<b>1,109</b>	<b>120.6</b>	<b>59%</b>	<b>57%</b>	<b>41%</b>	<b>43%</b>

Fuente: BCH



*Dirección General de Instituciones Descentralizadas (DGID)*

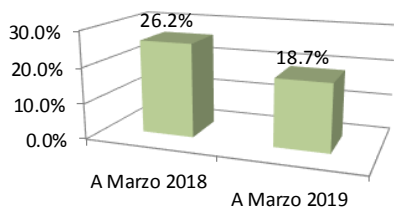
Informe de Recursos Humanos del Sector Público Descentralizado a Marzo 2019

**BANCO CENTRAL DE HONDURAS (BCH)**  
**EJECUCIÓN PRESUPUESTARIA ACUMULADA**  
**MARZO 2018 - MARZO 2019**  
(Cifras en millones de Lempiras)

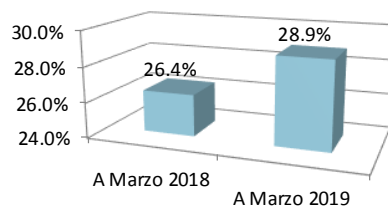
Periodo	Ingreso Corriente	Gasto Corriente	Servicios Personales	Inversión	Relación de los Servicios Personales vs	
					Ingreso Corriente	Gasto Corriente
A Marzo 2018	1,252.6	1,243.7	328.0	5.4	26.2%	26.4%
A Marzo 2019	1,882.9	1,218.3	352.5	0.4	18.7%	28.9%

Fuente: BCH

**Servicios Personales como  
pocentaje del Ingreso Corriente**

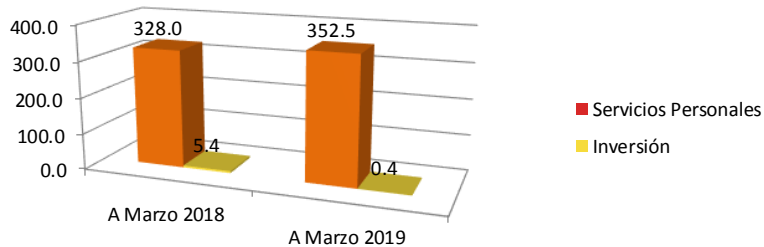


**Servicios Personales como  
pocentaje del Gasto Corriente**



**Gastos por Servicios Personales en relación a la  
Inversión de la Institución**

(Cifras en millones de Lempiras)



*Dirección General de Instituciones Descentralizadas (DGID)*

Informe de Recursos Humanos del Sector Público Descentralizado a Marzo 2019

## UNIVERSIDAD PEDAGÓGICA NACIONAL FRANCISCO MORAZÁN (UPNFM)

### UNIVERSIDAD PEDAGÓGICA NACIONAL FRANCISCO MORAZÁN (UPNFM)

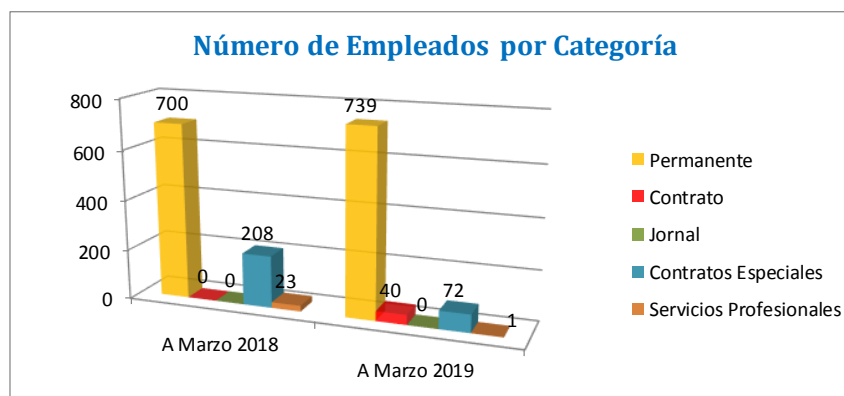
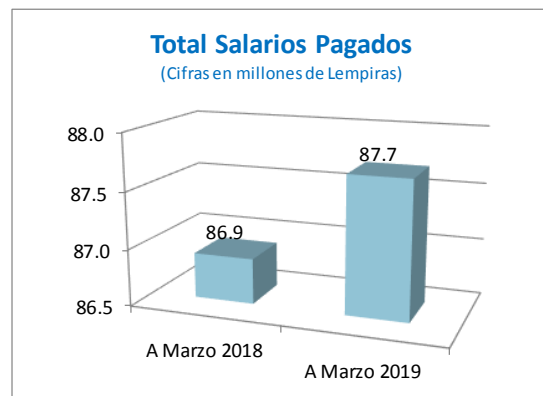
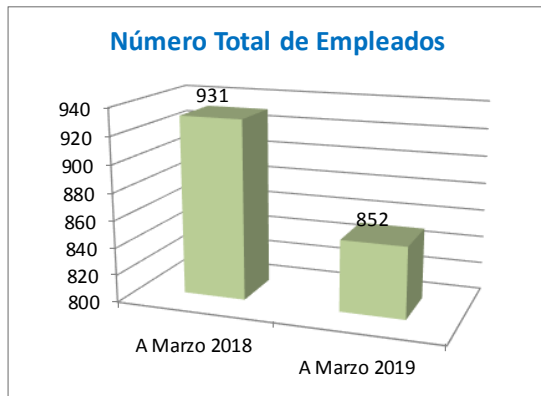
#### PERSONAL Y SUELDOS PAGADOS

**MARZO 2018 - MARZO 2019**

(Salarios en millones de Lempiras)

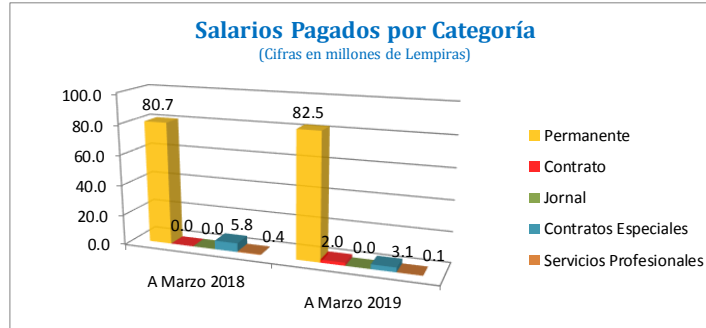
Concepto	A Marzo 2018		A Marzo 2019		Variación Empleados		Variación Sueldos	
	Empleados	Sueldos	Empleados	Sueldos	Absoluta	Relativa	Absoluta	Relativa
Permanente	700	80.7	739	82.5	39	6%	1.8	2%
Contrato	0	0.0	40	2.0	40	-	2.0	-
Jornal	0	0.0	0	0.0	0	-	0.0	-
<b>Subtotal</b>	<b>700</b>	<b>80.7</b>	<b>779</b>	<b>84.5</b>	<b>79</b>	<b>11%</b>	<b>3.8</b>	<b>5%</b>
Contratos Especiales	208	5.8	72	3.1	-136	-65%	-2.7	-47%
Servicios Profesionales	23	0.4	1	0.1	-22	-96%	-0.3	-75%
<b>Subtotal</b>	<b>231</b>	<b>6.2</b>	<b>73</b>	<b>3.2</b>	<b>-158</b>	<b>-68%</b>	<b>-3.0</b>	<b>-48%</b>
<b>TOTAL</b>	<b>931</b>	<b>86.9</b>	<b>852</b>	<b>87.7</b>	<b>-79</b>	<b>-8%</b>	<b>0.8</b>	<b>1%</b>

Fuente: UPNFM



*Dirección General de Instituciones Descentralizadas (DGID)*

Informe de Recursos Humanos del Sector Público Descentralizado a Marzo 2019

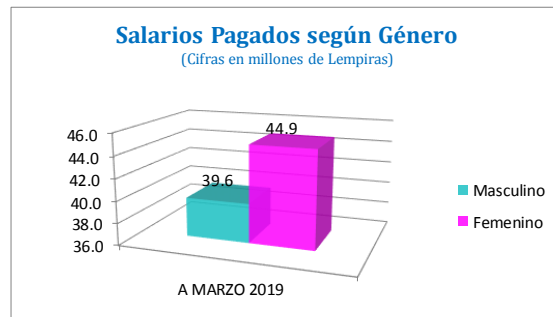
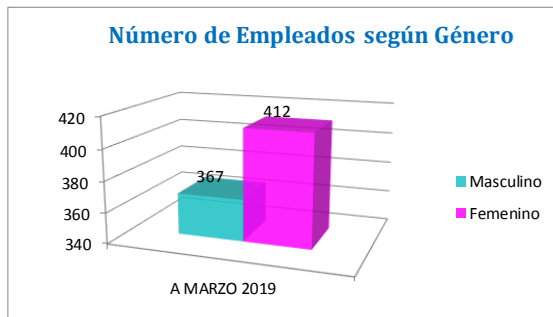


**UNIVERSIDAD PEDAGÓGICA NACIONAL FRANCISCO MORAZÁN (UPNFM)**  
**PERSONAL Y SUELDOS PAGADOS SEGÚN GÉNERO**  
**A MARZO 2019**

(Salarios en millones de Lempiras)

Concepto	Género Masculino		Género Femenino		Total		% Masculino		% Femenino	
	Plazas	Sueldos	Plazas	Sueldos	Plazas	Sueldos	Plazas	Sueldos	Plazas	Sueldos
Permanente	347	38.6	392	43.9	739	82.5	47%	47%	53%	53%
Contrato	20	1.0	20	1.0	40	2.0	50%	50%	50%	50%
Jornal	0	0.0	0	0.0	0	0.0	-	-	-	-
<b>TOTAL</b>	<b>367</b>	<b>39.6</b>	<b>412</b>	<b>44.9</b>	<b>779</b>	<b>84.5</b>	<b>47%</b>	<b>47%</b>	<b>53%</b>	<b>53%</b>

Fuente: UPNFM



*Dirección General de Instituciones Descentralizadas (DGID)*

Informe de Recursos Humanos del Sector Público Descentralizado a Marzo 2019

**UNIVERSIDAD PEDAGÓGICA NACIONAL FRANCISCO MORAZÁN (UPNFM)**

**EJECUCIÓN PRESUPUESTARIA ACUMULADA**

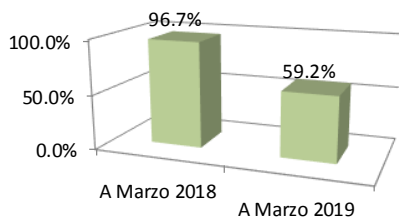
**MARZO 2018 - MARZO 2019**

(Cifras en millones de Lempiras)

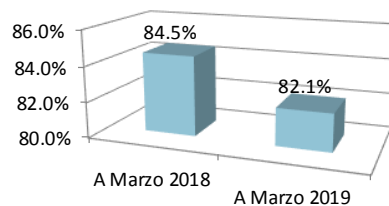
Periodo	Ingreso Corriente	Gasto Corriente	Servicios Personales	Inversión	Relación de los Servicios Personales vs	
					Ingreso Corriente	Gasto Corriente
A Marzo 2018	103.7	118.7	100.3	0.0	96.7%	84.5%
A Marzo 2019	172.7	124.6	102.3	0.0	59.2%	82.1%

Fuente: UPNFM

**Servicios Personales como  
pocentaje del Ingreso Corriente**

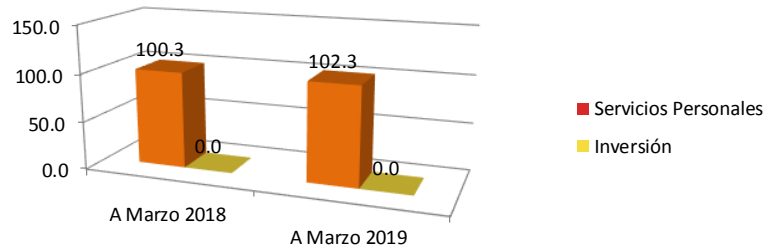


**Servicios Personales como  
pocentaje del Gasto Corriente**



**Gastos por Servicios Personales en relación a la  
Inversión de la Institución**

(Cifras en millones de Lempiras)



*Dirección General de Instituciones Descentralizadas (DGID)*

Informe de Recursos Humanos del Sector Público Descentralizado a Marzo 2019

## BANCO NACIONAL DE DESARROLLO AGRÍCOLA (BANADESA)

### BANCO NACIONAL DE DESARROLLO AGRÍCOLA (BANADESA)

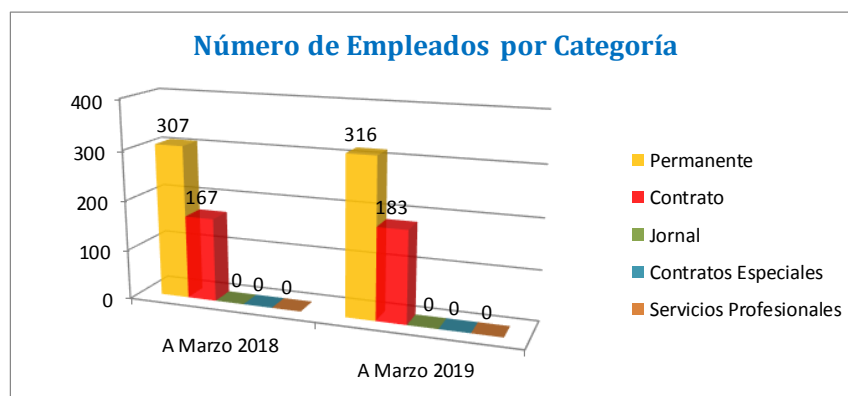
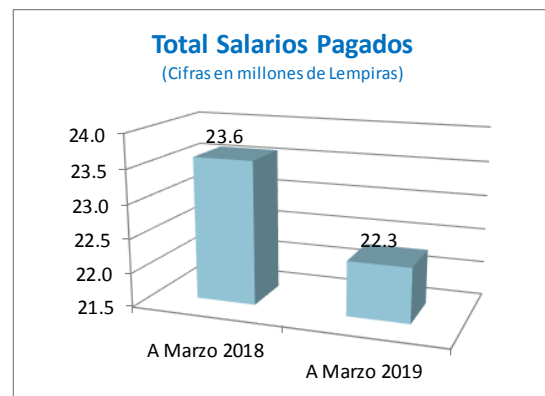
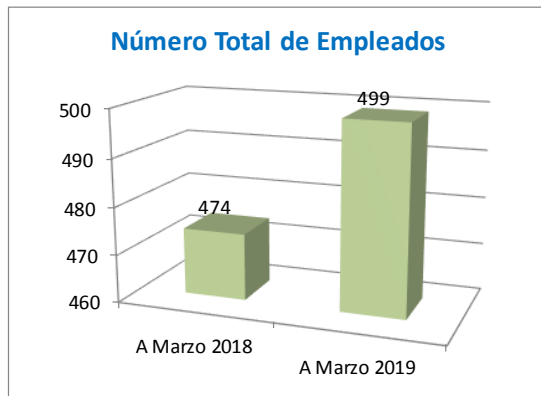
#### PERSONAL Y SUELDOS PAGADOS

**MARZO 2018 - MARZO 2019**

(Salarios en millones de Lempiras)

Concepto	A Marzo 2018		A Marzo 2019		Variación Empleados		Variación Sueldos	
	Empleados	Sueldos	Empleados	Sueldos	Absoluta	Relativa	Absoluta	Relativa
Permanente	307	17.7	316	15.9	9	3%	-1.8	-10%
Contrato	167	5.9	183	6.4	16	10%	0.5	8%
Jornal	0	0.0	0	0.0	0	-	0.0	-
<b>Subtotal</b>	<b>474</b>	<b>23.6</b>	<b>499</b>	<b>22.3</b>	<b>25</b>	<b>5%</b>	<b>-1.3</b>	<b>-6%</b>
Contratos Especiales	0	0.0	0	0.0	0	-	0.0	-
Servicios Profesionales	0	0.0	0	0.0	0	-	0.0	-
<b>Subtotal</b>	<b>0</b>	<b>0.0</b>	<b>0</b>	<b>0.0</b>	<b>0</b>	<b>-</b>	<b>0.0</b>	<b>-</b>
<b>TOTAL</b>	<b>474</b>	<b>23.6</b>	<b>499</b>	<b>22.3</b>	<b>25</b>	<b>5%</b>	<b>-1.3</b>	<b>-6%</b>

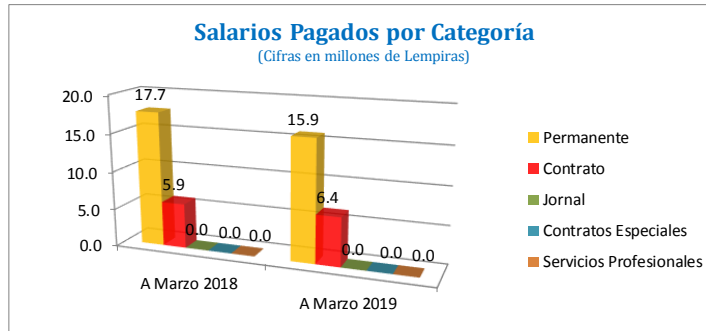
Fuente: BANADESA





*Dirección General de Instituciones Descentralizadas (DGID)*

Informe de Recursos Humanos del Sector Público Descentralizado a Marzo 2019

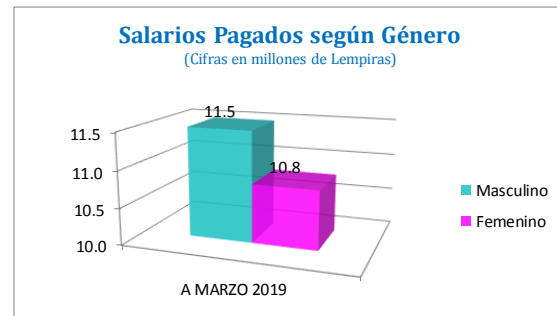
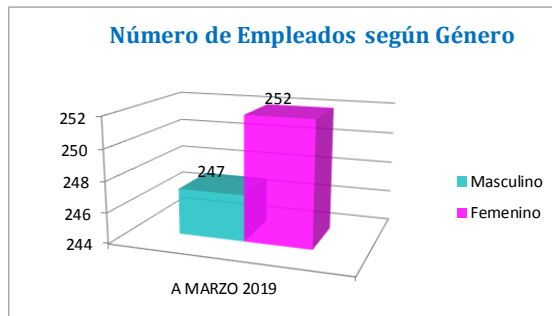


**BANCO NACIONAL DE DESARROLLO AGRÍCOLA (BANADESA)**  
**PERSONAL Y SUELDOS PAGADOS SEGÚN GÉNERO**  
**A MARZO 2019**

(Salarios en millones de Lempiras)

Concepto	Género Masculino		Género Femenino		Total		% Masculino		% Femenino	
	Plazas	Sueldos	Plazas	Sueldos	Plazas	Sueldos	Plazas	Sueldos	Plazas	Sueldos
Permanente	153	8.2	163	7.7	316	15.9	48%	52%	52%	48%
Contrato	94	3.3	89	3.1	183	6.4	51%	52%	49%	48%
Jornal	0	0.0	0	0.0	0	0.0	-	-	-	-
<b>TOTAL</b>	<b>247</b>	<b>11.5</b>	<b>252</b>	<b>10.8</b>	<b>499</b>	<b>22.3</b>	<b>49%</b>	<b>52%</b>	<b>51%</b>	<b>48%</b>

Fuente: BANADESA



*Dirección General de Instituciones Descentralizadas (DGID)*

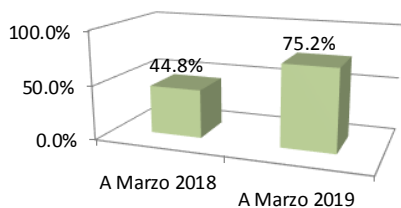
Informe de Recursos Humanos del Sector Público Descentralizado a Marzo 2019

**BANCO NACIONAL DE DESARROLLO AGRÍCOLA (BANADESA)**  
**EJECUCIÓN PRESUPUESTARIA ACUMULADA**  
**MARZO 2018 - MARZO 2019**  
(Cifras en millones de Lempiras)

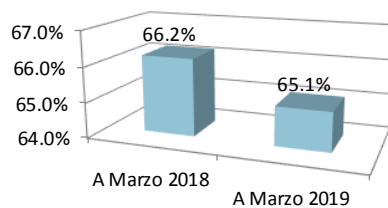
Periodo	Ingreso Corriente	Gasto Corriente	Servicios Personales	Inversión	Relación de los Servicios Personales vs	
					Ingreso Corriente	Gasto Corriente
A Marzo 2018	94.5	63.9	42.3	0.1	44.8%	66.2%
A Marzo 2019	49.9	57.6	37.5	0.5	75.2%	65.1%

Fuente: BANADESA

**Servicios Personales como porcentaje del Ingreso Corriente**

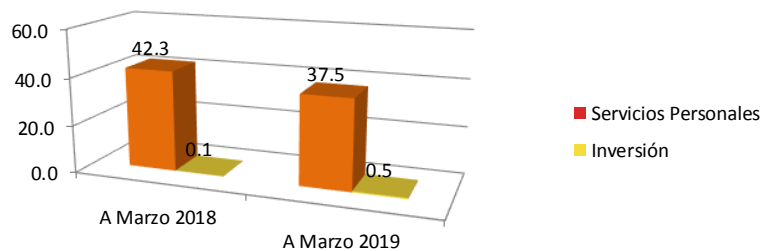


**Servicios Personales como porcentaje del Gasto Corriente**



**Gastos por Servicios Personales en relación a la Inversión de la Institución**

(Cifras en millones de Lempiras)



*Dirección General de Instituciones Descentralizadas (DGID)*

Informe de Recursos Humanos del Sector Público Descentralizado a Marzo 2019

## EMPRESA DE CORREOS DE HONDURAS (HONDUCOR)

### EMPRESA DE CORREOS DE HONDURAS (HONDUCOR)

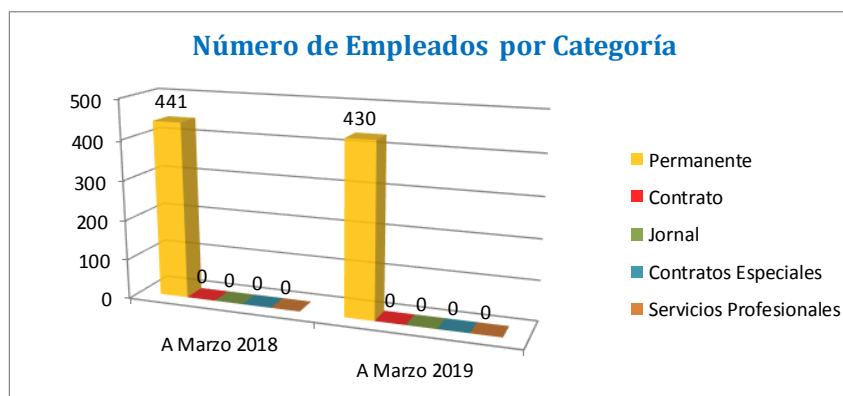
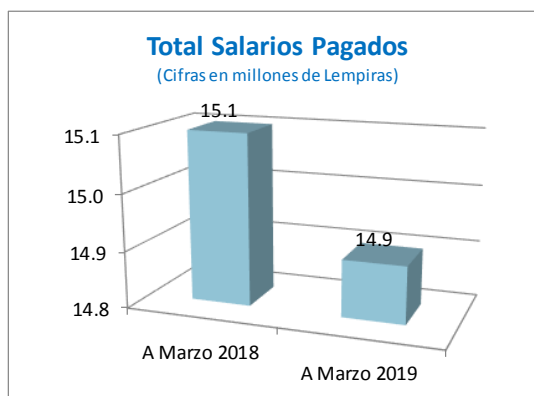
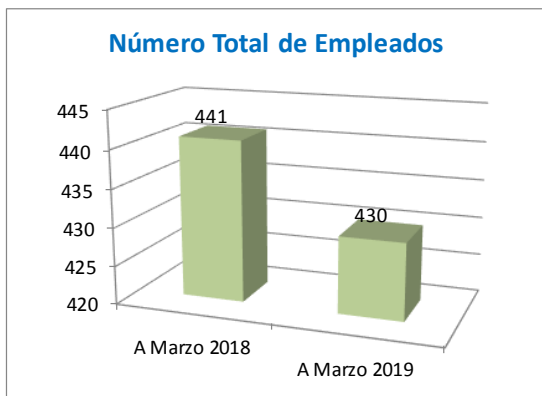
#### PERSONAL Y SUELDOS PAGADOS

**MARZO 2018 - MARZO 2019**

(Salarios en millones de Lempiras)

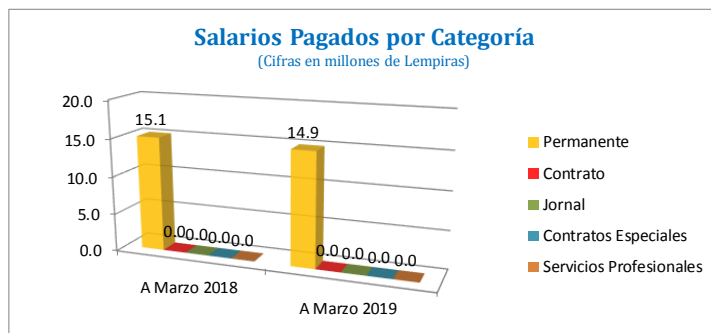
Concepto	A Marzo 2018		A Marzo 2019		Variación Empleados		Variación Sueldos	
	Empleados	Sueldos	Empleados	Sueldos	Absoluta	Relativa	Absoluta	Relativa
Permanente	441	15.1	430	14.9	-11	-2%	-0.2	-1%
Contrato	0	0.0	0	0.0	0	-	0.0	-
Jornal	0	0.0	0	0.0	0	-	0.0	-
<b>Subtotal</b>	<b>441</b>	<b>15.1</b>	<b>430</b>	<b>14.9</b>	<b>-11</b>	<b>-2%</b>	<b>-0.2</b>	<b>-1%</b>
Contratos Especiales	0	0.0	0	0.0	0	-	0.0	-
Servicios Profesionales	0	0.0	0	0.0	0	-	0.0	-
<b>Subtotal</b>	<b>0</b>	<b>0.0</b>	<b>0</b>	<b>0.0</b>	<b>0</b>	<b>-</b>	<b>0.0</b>	<b>-</b>
<b>TOTAL</b>	<b>441</b>	<b>15.1</b>	<b>430</b>	<b>14.9</b>	<b>-11</b>	<b>-2%</b>	<b>-0.2</b>	<b>-1%</b>

Fuente: HONDUCOR



*Dirección General de Instituciones Descentralizadas (DGID)*

Informe de Recursos Humanos del Sector Público Descentralizado a Marzo 2019

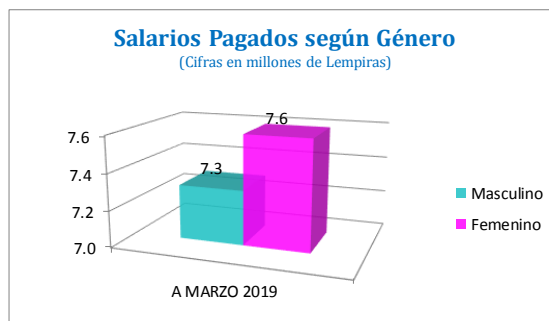
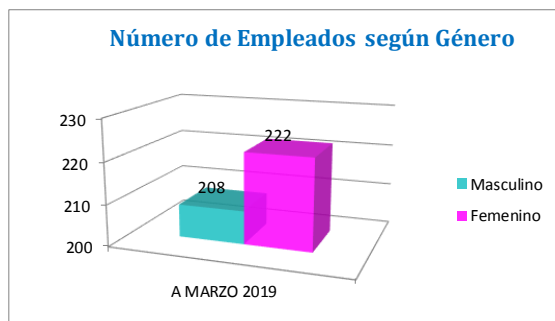


**EMPRESA DE CORREOS DE HONDURAS (HONDUCOR)**  
**PERSONAL Y SUELDOS PAGADOS SEGÚN GÉNERO**  
**A MARZO 2019**

(Salarios en millones de Lempiras)

Concepto	Género Masculino		Género Femenino		Total		% Masculino		% Femenino	
	Plazas	Sueldos	Plazas	Sueldos	Plazas	Sueldos	Plazas	Sueldos	Plazas	Sueldos
Permanente	208	7.3	222	7.6	430	14.9	48%	49%	52%	51%
Contrato	0	0.0	0	0.0	0	0.0	-	-	-	-
Jornal	0	0.0	0	0.0	0	0.0	-	-	-	-
<b>TOTAL</b>	<b>208</b>	<b>7.3</b>	<b>222</b>	<b>7.6</b>	<b>430</b>	<b>14.9</b>	<b>48%</b>	<b>49%</b>	<b>52%</b>	<b>51%</b>

Fuente: HONDUCOR



*Dirección General de Instituciones Descentralizadas (DGID)*

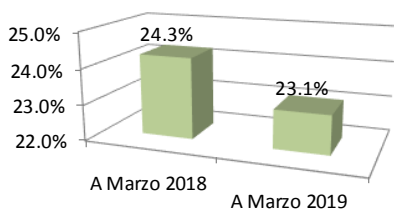
Informe de Recursos Humanos del Sector Público Descentralizado a Marzo 2019

**EMPRESA DE CORREOS DE HONDURAS (HONDUCOR)**  
**EJECUCIÓN PRESUPUESTARIA ACUMULADA**  
**MARZO 2018 - MARZO 2019**  
 (Cifras en millones de Lempiras)

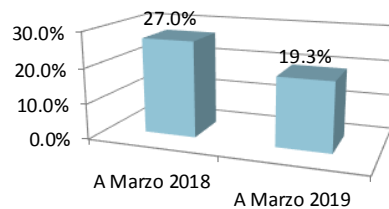
Periodo	Ingreso Corriente	Gasto Corriente	Servicios Personales	Inversión	Relación de los Servicios Personales vs	
					Ingreso Corriente	Gasto Corriente
A Marzo 2018	27.2	24.4	6.6	1.2	24.3%	27.0%
A Marzo 2019	29.9	35.7	6.9	0.0	23.1%	19.3%

Fuente: HONDUCOR

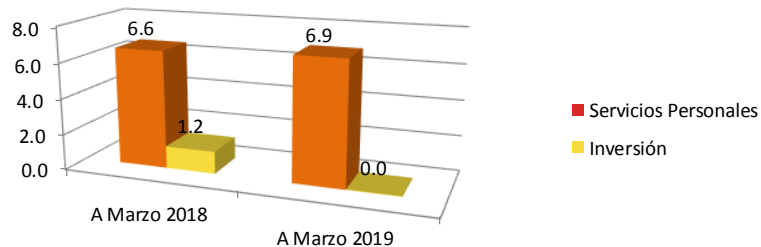
**Servicios Personales como  
pocentaje del Ingreso Corriente**



**Servicios Personales como  
pocentaje del Gasto Corriente**



**Gastos por Servicios Personales en relación a la  
 Inversión de la Institución**  
 (Cifras en millones de Lempiras)



*Dirección General de Instituciones Descentralizadas (DGID)*

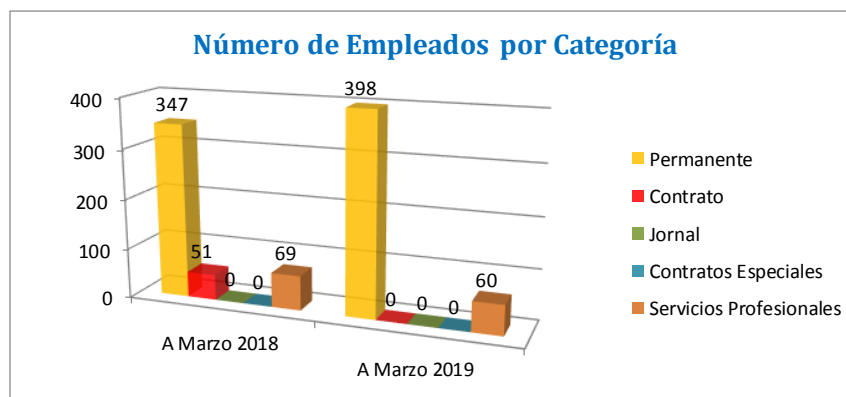
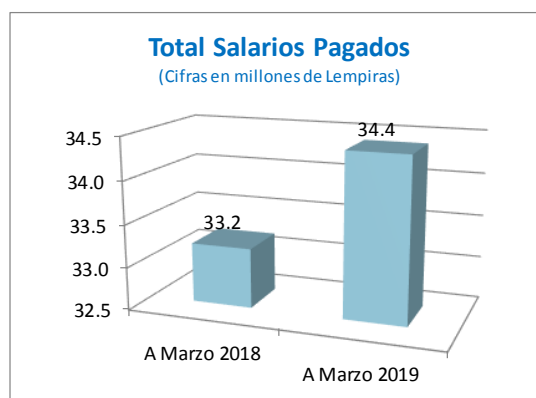
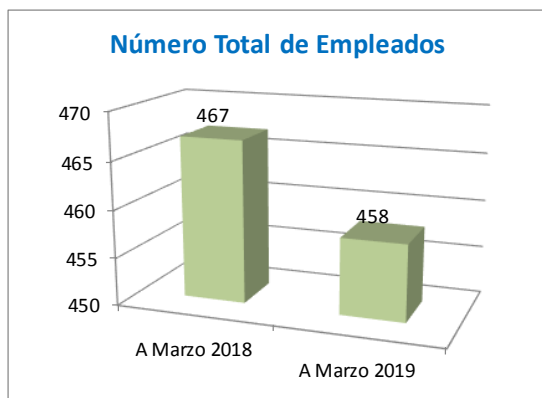
Informe de Recursos Humanos del Sector Público Descentralizado a Marzo 2019

## INSTITUTO NACIONAL DE JUBILACIONES Y PENSIONES DE LOS EMPLEADOS Y FUNCIONARIOS DEL PODER EJECUTIVO (INJUPEMP)

**INSTITUTO NACIONAL DE JUBILACIONES Y PENSIONES DE LOS EMPLEADOS Y FUNCIONARIOS DEL PODER EJECUTIVO**  
**PERSONAL Y SUELDOS PAGADOS**  
**MARZO 2018 - MARZO 2019**  
 (Salarios en millones de Lempiras)

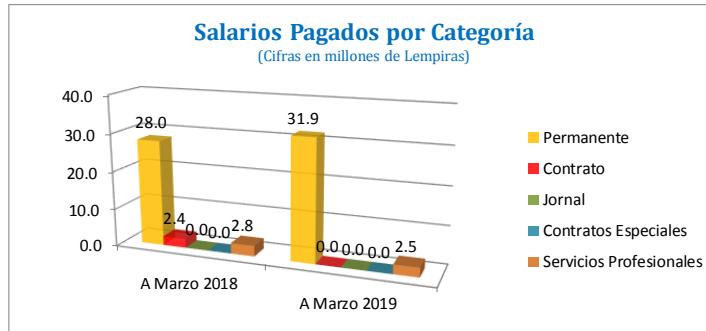
Concepto	A Marzo 2018		A Marzo 2019		Variación Empleados		Variación Sueldos	
	Empleados	Sueldos	Empleados	Sueldos	Absoluta	Relativa	Absoluta	Relativa
Permanente	347	28.0	398	31.9	51	15%	3.9	14%
Contrato	51	2.4	0	0.0	-51	-100%	-2.4	-100%
Jornal	0	0.0	0	0.0	0	-	0.0	-
<b>Subtotal</b>	<b>398</b>	<b>30.4</b>	<b>398</b>	<b>31.9</b>	<b>0</b>	<b>0%</b>	<b>1.5</b>	<b>5%</b>
Contratos Especiales	0	0.0	0	0.0	0	-	0.0	-
Servicios Profesionales	69	2.8	60	2.5	-9	-13%	-0.3	-11%
<b>Subtotal</b>	<b>69</b>	<b>2.8</b>	<b>60</b>	<b>2.5</b>	<b>-9</b>	<b>-13%</b>	<b>-0.3</b>	<b>-11%</b>
<b>TOTAL</b>	<b>467</b>	<b>33.2</b>	<b>458</b>	<b>34.4</b>	<b>-9</b>	<b>-2%</b>	<b>1.2</b>	<b>4%</b>

Fuente: INJUPEMP



*Dirección General de Instituciones Descentralizadas (DGID)*

Informe de Recursos Humanos del Sector Público Descentralizado a Marzo 2019

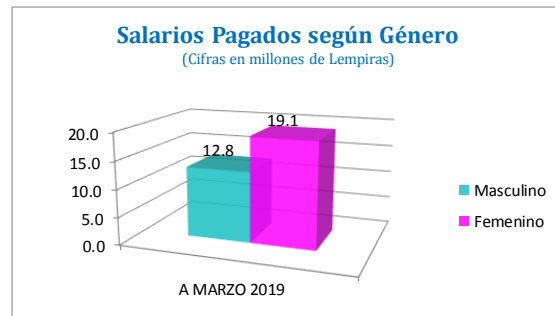
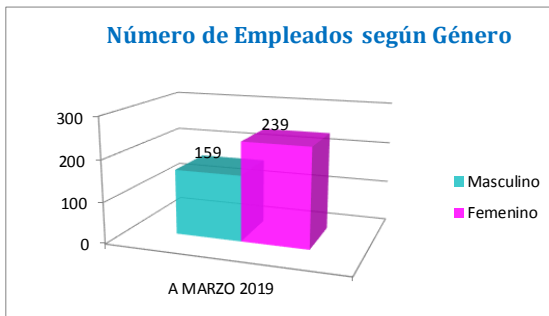


**INSTITUTO NACIONAL DE JUBILACIONES Y PENSIONES DE LOS EMPLEADOS Y FUNCIONARIOS DEL PODER EJECUTIVO  
PERSONAL Y SUELDOS PAGADOS SEGÚN GÉNERO  
A MARZO 2019**

(Salarios en millones de Lempiras)

Concepto	Género Masculino		Género Femenino		Total		% Masculino		% Femenino	
	Plazas	Sueldos	Plazas	Sueldos	Plazas	Sueldos	Plazas	Sueldos	Plazas	Sueldos
Permanente	159	12.8	239	19.1	398	31.9	40%	40%	60%	60%
Contrato	0	0.0	0	0.0	0	0.0	-	-	-	-
Jornal	0	0.0	0	0.0	0	0.0	-	-	-	-
<b>TOTAL</b>	<b>159</b>	<b>12.8</b>	<b>239</b>	<b>19.1</b>	<b>398</b>	<b>31.9</b>	<b>40%</b>	<b>40%</b>	<b>60%</b>	<b>60%</b>

Fuente: INJUPEMP



*Dirección General de Instituciones Descentralizadas (DGID)*

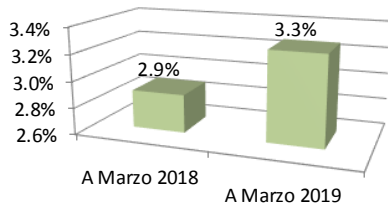
Informe de Recursos Humanos del Sector Público Descentralizado a Marzo 2019

**INSTITUTO NACIONAL DE JUBILACIONES Y PENSIONES DE LOS EMPLEADOS Y FUNCIONARIOS DEL PODER EJECUTIVO**  
**EJECUCIÓN PRESUPUESTARIA ACUMULADA**  
**MARZO 2018 - MARZO 2019**  
 (Cifras en millones de Lempiras)

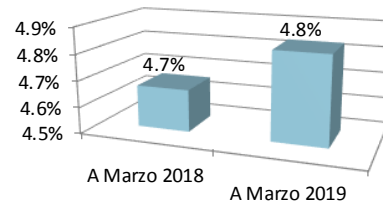
Periodo	Ingreso Corriente	Gasto Corriente	Servicios Personales	Inversión	Relación de los Servicios Personales vs	
					Ingreso Corriente	Gasto Corriente
A Marzo 2018	1,516.6	939.8	43.8	0.1	2.9%	4.7%
A Marzo 2019	1,653.1	1,119.0	54.1	0.0	3.3%	4.8%

Fuente: INJUPEMP

**Servicios Personales como  
pocentaje del Ingreso Corriente**

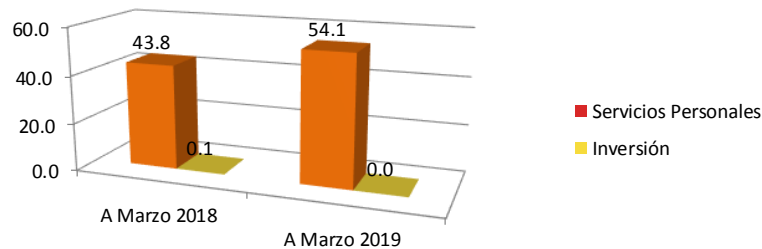


**Servicios Personales como  
pocentaje del Gasto Corriente**



**Gastos por Servicios Personales en relación a la  
Inversión de la Institución**

(Cifras en millones de Lempiras)





*Dirección General de Instituciones Descentralizadas (DGID)*

Informe de Recursos Humanos del Sector Público Descentralizado a Marzo 2019

## COMISIÓN NACIONAL DE BANCOS Y SEGUROS (CNBS)

### COMISIÓN NACIONAL DE BANCOS Y SEGUROS (CNBS)

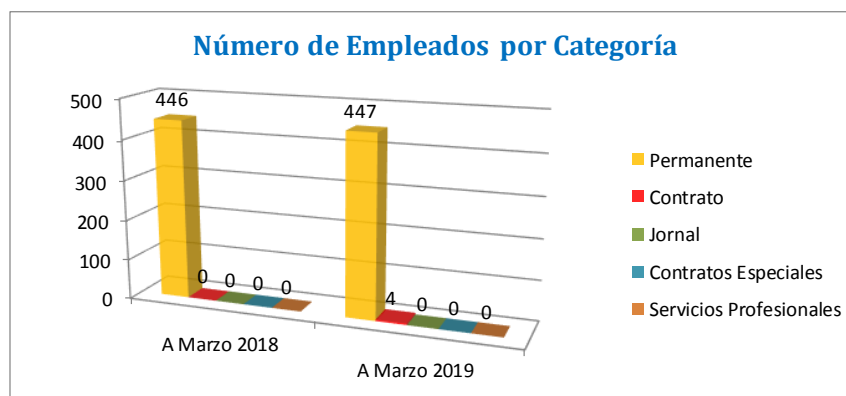
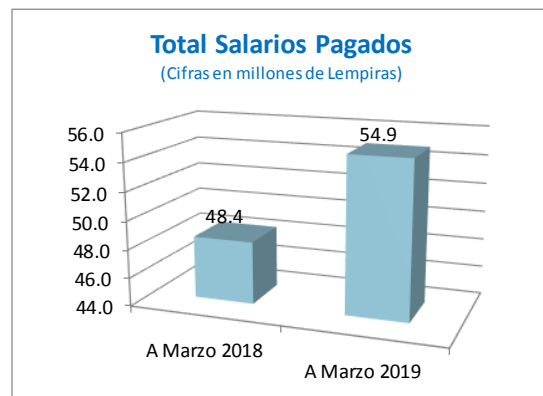
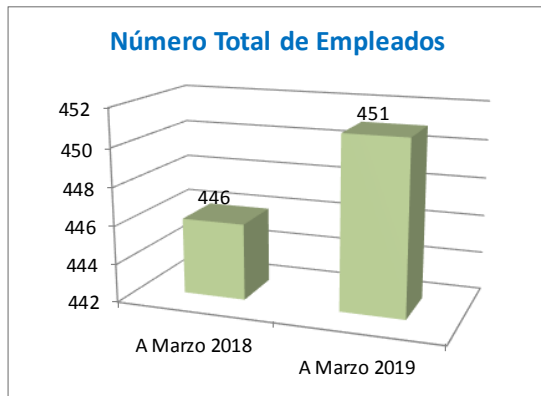
#### PERSONAL Y SUELDOS PAGADOS

**MARZO 2018 - MARZO 2019**

(Salarios en millones de Lempiras)

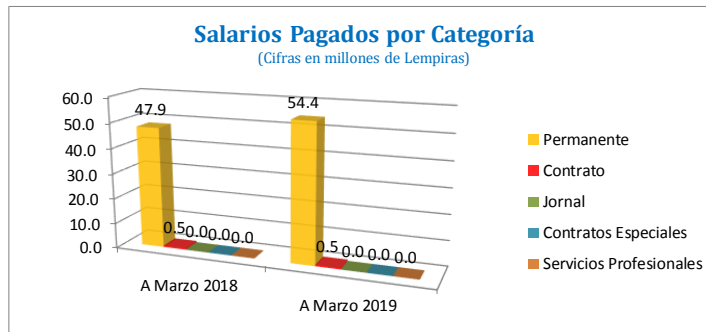
Concepto	A Marzo 2018		A Marzo 2019		Variación Empleados		Variación Sueldos	
	Empleados	Sueldos	Empleados	Sueldos	Absoluta	Relativa	Absoluta	Relativa
Permanente	446	47.9	447	54.4	1	0%	6.5	14%
Contrato	0	0.5	4	0.5	4	-	0.0	1%
Jornal	0	0.0	0	0.0	0	-	0.0	-
<b>Subtotal</b>	<b>446</b>	<b>48.4</b>	<b>451</b>	<b>54.9</b>	<b>5</b>	<b>1%</b>	<b>6.5</b>	<b>13%</b>
Contratos Especiales	0	0.0	0	0.0	0	-	0.0	-
Servicios Profesionales	0	0.0	0	0.0	0	-	0.0	-
<b>Subtotal</b>	<b>0</b>	<b>0.0</b>	<b>0</b>	<b>0.0</b>	<b>0</b>	<b>-</b>	<b>0.0</b>	<b>-</b>
<b>TOTAL</b>	<b>446</b>	<b>48.4</b>	<b>451</b>	<b>54.9</b>	<b>5</b>	<b>1%</b>	<b>6.5</b>	<b>13%</b>

Fuente: CNBS



*Dirección General de Instituciones Descentralizadas (DGID)*

Informe de Recursos Humanos del Sector Público Descentralizado a Marzo 2019

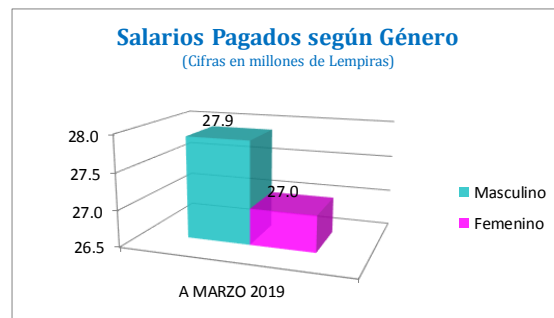
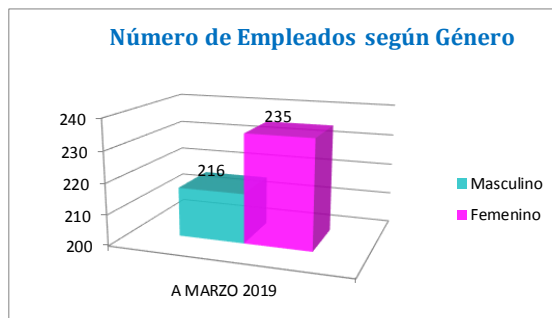


**COMISIÓN NACIONAL DE BANCOS Y SEGUROS (CNBS)  
PERSONAL Y SUELDOS PAGADOS SEGÚN GÉNERO  
A MARZO 2019**

(Salarios en millones de Lempiras)

Concepto	Género Masculino		Género Femenino		Total		% Masculino		% Femenino	
	Plazas	Sueldos	Plazas	Sueldos	Plazas	Sueldos	Plazas	Sueldos	Plazas	Sueldos
Permanente	212	27.4	235	27.0	447	54.4	47%	50%	53%	50%
Contrato	4	0.5	0	0.0	4	0.5	100%	100%	0%	0%
Jornal	0	0.0	0	0.0	0	0.0	-	-	-	-
<b>TOTAL</b>	<b>216</b>	<b>27.9</b>	<b>235</b>	<b>27.0</b>	<b>451</b>	<b>54.9</b>	<b>48%</b>	<b>51%</b>	<b>52%</b>	<b>49%</b>

Fuente: CNBS



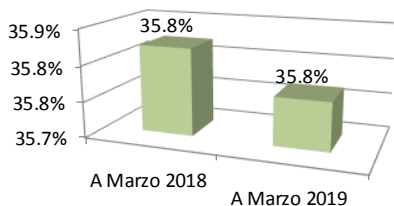
*Dirección General de Instituciones Descentralizadas (DGID)*  
 Informe de Recursos Humanos del Sector Público Descentralizado a Marzo 2019

**COMISIÓN NACIONAL DE BANCOS Y SEGUROS (CNBS)**  
**EJECUCIÓN PRESUPUESTARIA ACUMULADA**  
**MARZO 2018 - MARZO 2019**  
 (Cifras en millones de Lempiras)

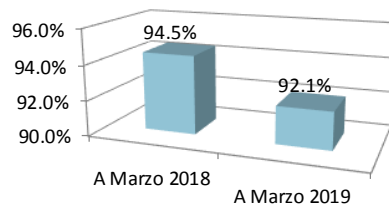
Periodo	Ingreso Corriente	Gasto Corriente	Servicios Personales	Inversión	Relación de los Servicios Personales vs	
					Ingreso Corriente	Gasto Corriente
A Marzo 2018	251.8	95.5	90.2	0.0	35.8%	94.5%
A Marzo 2019	271.2	105.3	97.0	0.0	35.8%	92.1%

Fuente: CNBS

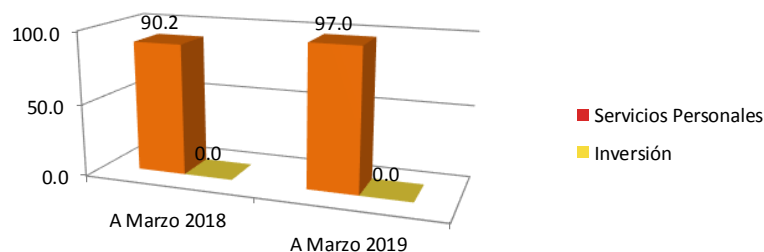
**Servicios Personales como  
 porcentaje del Ingreso Corriente**



**Servicios Personales como  
 porcentaje del Gasto Corriente**



**Gastos por Servicios Personales en relación a la  
 Inversión de la Institución**  
 (Cifras en millones de Lempiras)



*Dirección General de Instituciones Descentralizadas (DGID)*

Informe de Recursos Humanos del Sector Público Descentralizado a Marzo 2019

## INSTITUTO NACIONAL DE PREVISIÓN DEL MAGISTERIO (INPREMA)

### INSTITUTO NACIONAL DE PREVISIÓN DEL MAGISTERIO (INPREMA)

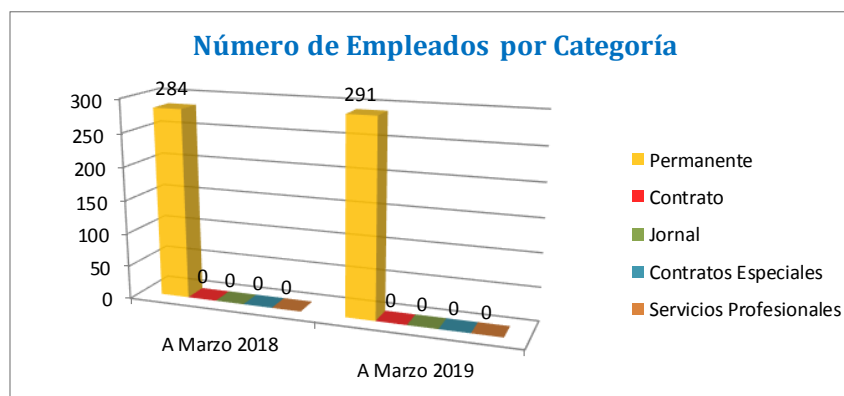
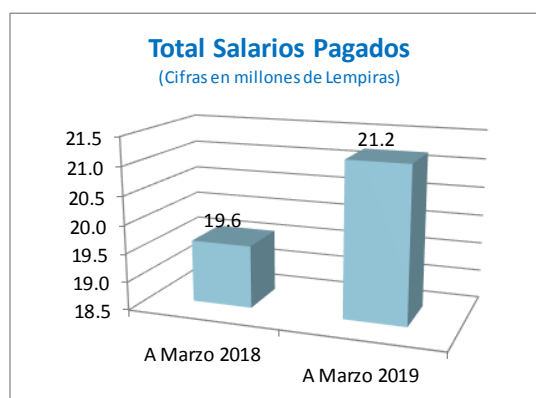
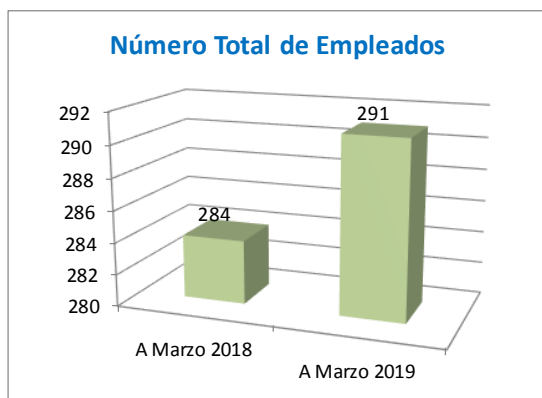
#### PERSONAL Y SUELDOS PAGADOS

**MARZO 2018 - MARZO 2019**

(Salarios en millones de Lempiras)

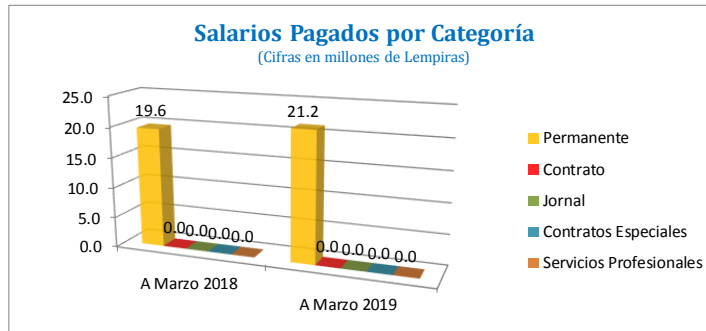
Concepto	A Marzo 2018		A Marzo 2019		Variación Empleados		Variación Sueldos	
	Empleados	Sueldos	Empleados	Sueldos	Absoluta	Relativa	Absoluta	Relativa
Permanente	284	19.6	291	21.2	7	2%	1.6	8%
Contrato	0	0.0	0	0.0	0	-	0.0	-
Jornal	0	0.0	0	0.0	0	-	0.0	-
<b>Subtotal</b>	<b>284</b>	<b>19.6</b>	<b>291</b>	<b>21.2</b>	<b>7</b>	<b>2%</b>	<b>1.6</b>	<b>8%</b>
Contratos Especiales	0	0.0	0	0.0	0	-	0.0	-
Servicios Profesionales	0	0.0	0	0.0	0	-	0.0	-
<b>Subtotal</b>	<b>0</b>	<b>0.0</b>	<b>0</b>	<b>0.0</b>	<b>0</b>	<b>-</b>	<b>0.0</b>	<b>-</b>
<b>TOTAL</b>	<b>284</b>	<b>19.6</b>	<b>291</b>	<b>21.2</b>	<b>7</b>	<b>2%</b>	<b>1.6</b>	<b>8%</b>

Fuente: INPREMA



*Dirección General de Instituciones Descentralizadas (DGID)*

Informe de Recursos Humanos del Sector Público Descentralizado a Marzo 2019

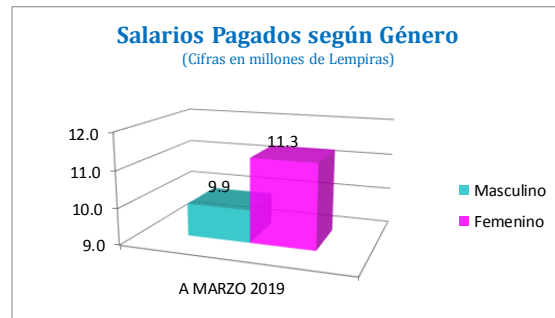
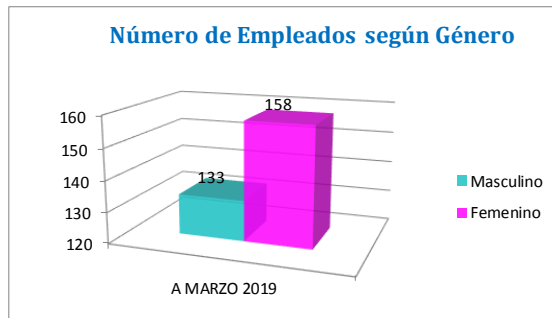


**INSTITUTO NACIONAL DE PREVISIÓN DEL MAGISTERIO (INPREMA)**  
**PERSONAL Y SUELDOS PAGADOS SEGÚN GÉNERO**  
**A MARZO 2019**

(Salarios en millones de Lempiras)

Concepto	Género Masculino		Género Femenino		Total		% Masculino		% Femenino	
	Plazas	Sueldos	Plazas	Sueldos	Plazas	Sueldos	Plazas	Sueldos	Plazas	Sueldos
Permanente	133	9.9	158	11.3	291	21.2	46%	47%	54%	53%
Contrato	0	0.0	0	0.0	0	0.0	-	-	-	-
Jornal	0	0.0	0	0.0	0	0.0	-	-	-	-
<b>TOTAL</b>	<b>133</b>	<b>9.9</b>	<b>158</b>	<b>11.3</b>	<b>291</b>	<b>21.2</b>	<b>46%</b>	<b>47%</b>	<b>54%</b>	<b>53%</b>

Fuente: INPREMA



*Dirección General de Instituciones Descentralizadas (DGID)*

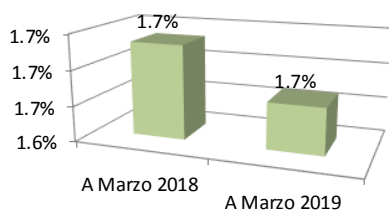
Informe de Recursos Humanos del Sector Público Descentralizado a Marzo 2019

**INSTITUTO NACIONAL DE PREVISIÓN DEL MAGISTERIO (INPREMA)**  
**EJECUCIÓN PRESUPUESTARIA ACUMULADA**  
**MARZO 2018 - MARZO 2019**  
 (Cifras en millones de Lempiras)

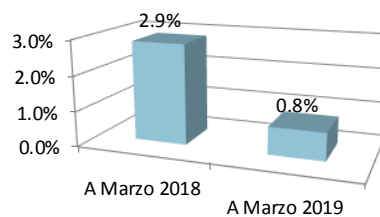
Periodo	Ingreso Corriente	Gasto Corriente	Servicios Personales	Inversión	Relación de los Servicios Personales vs	
					Ingreso Corriente	Gasto Corriente
A Marzo 2018	1,960.6	1,163.7	33.2	0.2	1.7%	2.9%
A Marzo 2019	2,106.7	4,476.3	35.1	1.2	1.7%	0.8%

Fuente: INPREMA

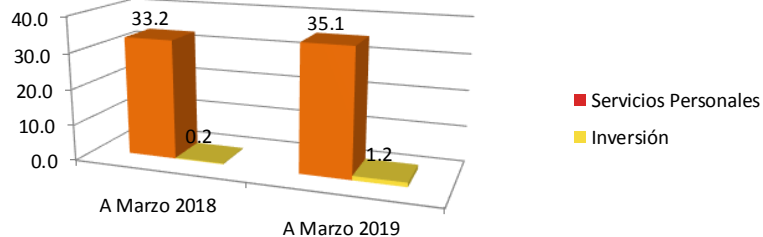
**Servicios Personales como  
pocentaje del Ingreso Corriente**



**Servicios Personales como  
pocentaje del Gasto Corriente**



**Gastos por Servicios Personales en relación a la  
 Inversión de la Institución**  
 (Cifras en millones de Lempiras)



*Dirección General de Instituciones Descentralizadas (DGID)*

Informe de Recursos Humanos del Sector Público Descentralizado a Marzo 2019

## INSTITUTO DE PREVISIÓN MILITAR (IPM)

### INSTITUTO DE PREVISIÓN MILITAR (IPM)

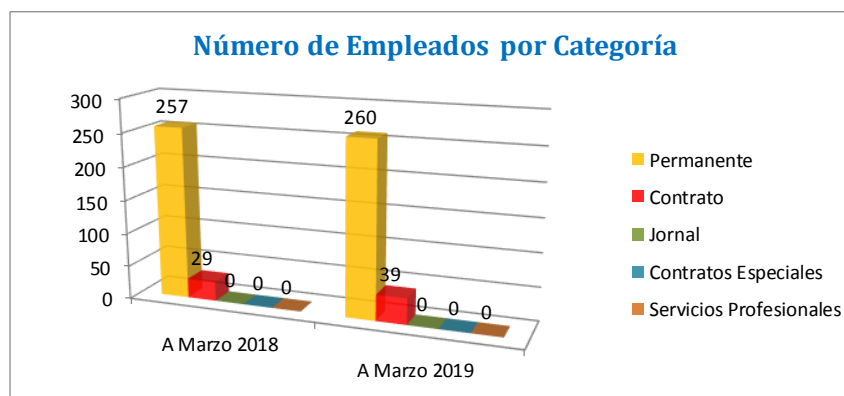
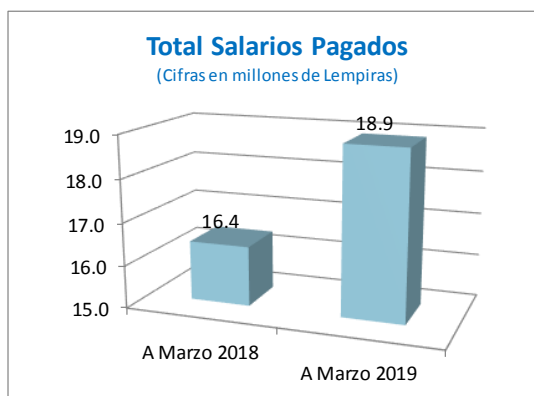
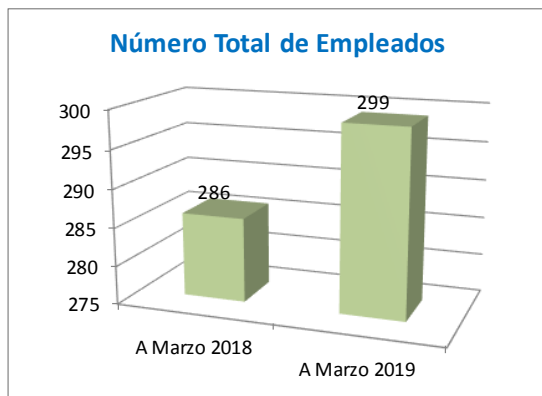
#### PERSONAL Y SUELDOS PAGADOS

**MARZO 2018 - MARZO 2019**

(Salarios en millones de Lempiras)

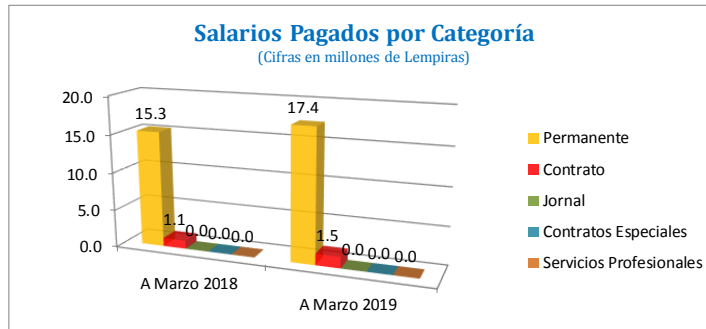
Concepto	A Marzo 2018		A Marzo 2019		Variación Empleados		Variación Sueldos	
	Empleados	Sueldos	Empleados	Sueldos	Absoluta	Relativa	Absoluta	Relativa
Permanente	257	15.3	260	17.4	3	1%	2.1	14%
Contrato	29	1.1	39	1.5	10	34%	0.4	36%
Jornal	0	0.0	0	0.0	0	-	0.0	-
<b>Subtotal</b>	<b>286</b>	<b>16.4</b>	<b>299</b>	<b>18.9</b>	<b>13</b>	<b>5%</b>	<b>2.5</b>	<b>15%</b>
Contratos Especiales	0	0.0	0	0.0	0	0%	0.0	0%
Servicios Profesionales	0	0.0	0	0.0	0	0%	0.0	0%
<b>Subtotal</b>	<b>0</b>	<b>0.0</b>	<b>0</b>	<b>0.0</b>	<b>0</b>	<b>0%</b>	<b>0.0</b>	<b>0%</b>
<b>TOTAL</b>	<b>286</b>	<b>16.4</b>	<b>299</b>	<b>18.9</b>	<b>13</b>	<b>5%</b>	<b>2.5</b>	<b>15%</b>

Fuente: IPM



*Dirección General de Instituciones Descentralizadas (DGID)*

Informe de Recursos Humanos del Sector Público Descentralizado a Marzo 2019

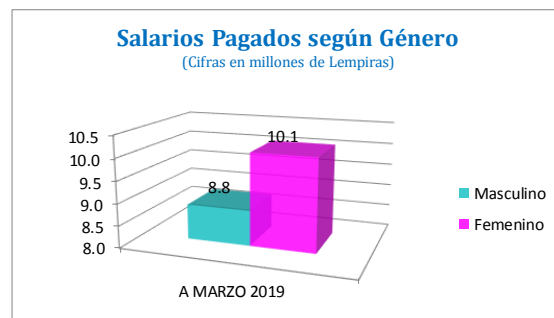
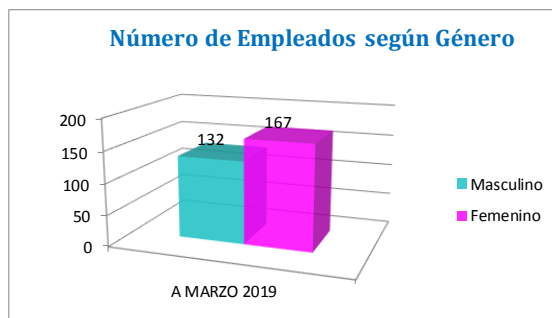


**INSTITUTO DE PREVISIÓN MILITAR (IPM)**  
**PERSONAL Y SUELDOS PAGADOS SEGÚN GÉNERO**  
**A MARZO 2019**

(Salarios en millones de Lempiras)

Concepto	Género Masculino		Género Femenino		Total		% Masculino		% Femenino	
	Plazas	Sueldos	Plazas	Sueldos	Plazas	Sueldos	Plazas	Sueldos	Plazas	Sueldos
Permanente	109	7.9	151	9.5	260	17.4	42%	45%	58%	55%
Contrato	23	0.9	16	0.6	39	1.5	59%	60%	41%	40%
Jornal	0	0.0	0	0.0	0	0.0	-	-	-	-
<b>TOTAL</b>	<b>132</b>	<b>8.8</b>	<b>167</b>	<b>10.1</b>	<b>299</b>	<b>18.9</b>	<b>44%</b>	<b>47%</b>	<b>56%</b>	<b>53%</b>

Fuente: IPM





*Dirección General de Instituciones Descentralizadas (DGID)*

Informe de Recursos Humanos del Sector Público Descentralizado a Marzo 2019

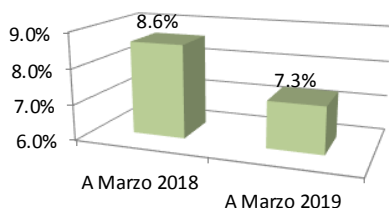
**INSTITUTO DE PREVISIÓN MILITAR (IPM)**  
**EJECUCIÓN PRESUPUESTARIA ACUMULADA**  
**MARZO 2018 - MARZO 2019**  
 (Cifras en millones de Lempiras)

Periodo	Ingreso Corriente	Gasto Corriente	Servicios Personales	Inversión	Relación de los Servicios Personales vs	
					Ingreso Corriente	Gasto Corriente
A Marzo 2018	248.2	31.3	21.4	0.6	8.6%	68.4%
A Marzo 2019*	372.3	276.9	27.2	1.1	7.3%	9.8%

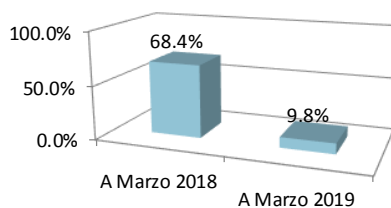
Fuente: IPM

El gasto corriente aumento en L. 245.6 millones respecto al año 2018, resultado originado por la implementación del nuevo sistema contable, lo cual atraso la actualización de cifras en el renglon de las transferencias.

**Servicios Personales como  
pocentaje del Ingreso Corriente**

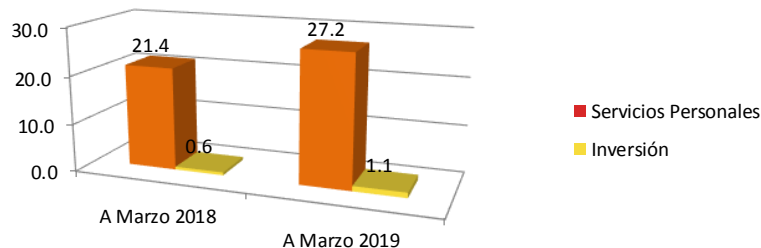


**Servicios Personales como  
pocentaje del Gasto Corriente**



**Gastos por Servicios Personales en relación a la  
Inversión de la Institución**

(Cifras en millones de Lempiras)



*Dirección General de Instituciones Descentralizadas (DGID)*

Informe de Recursos Humanos del Sector Público Descentralizado a Marzo 2019

## PATRONATO NACIONAL DE LA INFANCIA (PANI)

### PATRONATO NACIONAL DE LA INFANCIA (PANI)

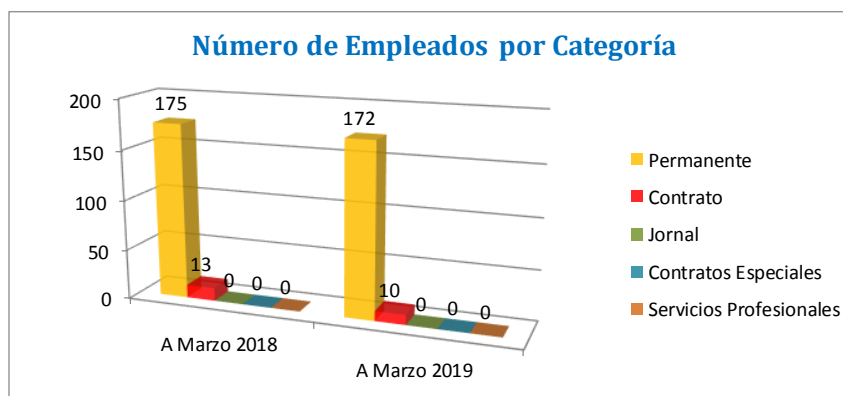
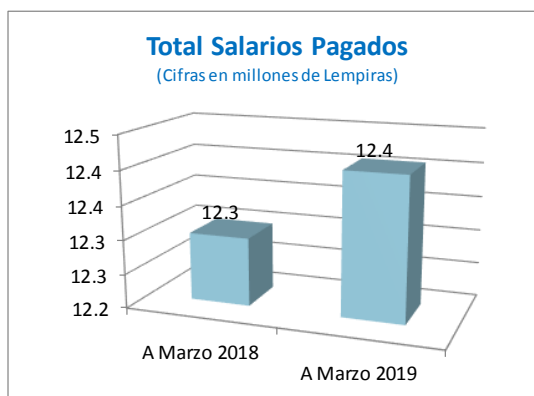
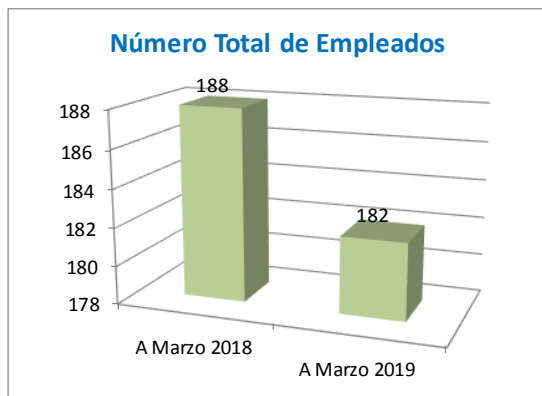
#### PERSONAL Y SUELDOS PAGADOS

**MARZO 2018 - MARZO 2019**

(Salarios en millones de Lempiras)

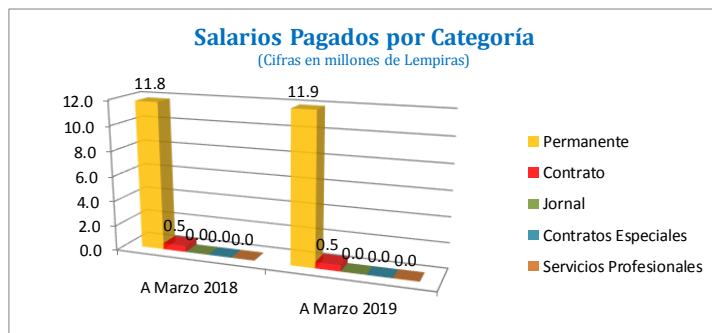
Concepto	A Marzo 2018		A Marzo 2019		Variación Empleados		Variación Sueldos	
	Empleados	Sueldos	Empleados	Sueldos	Absoluta	Relativa	Absoluta	Relativa
Permanente	175	11.8	172	11.9	-3	-2%	0.1	1%
Contrato	13	0.5	10	0.5	-3	-23%	0.0	0%
Jornal	0	0.0	0	0.0	0	-	0.0	-
<b>Subtotal</b>	<b>188</b>	<b>12.3</b>	<b>182</b>	<b>12.4</b>	<b>-6</b>	<b>-3%</b>	<b>0.1</b>	<b>1%</b>
Contratos Especiales	0	0.0	0	0.0	0	-	0.0	-
Servicios Profesionales	0	0.0	0	0.0	0	-	0.0	-
<b>Subtotal</b>	<b>0</b>	<b>0.0</b>	<b>0</b>	<b>0.0</b>	<b>0</b>	<b>-</b>	<b>0.0</b>	<b>-</b>
<b>TOTAL</b>	<b>188</b>	<b>12.3</b>	<b>182</b>	<b>12.4</b>	<b>-6</b>	<b>-3%</b>	<b>0.1</b>	<b>1%</b>

Fuente: PANI



*Dirección General de Instituciones Descentralizadas (DGID)*

Informe de Recursos Humanos del Sector Público Descentralizado a Marzo 2019

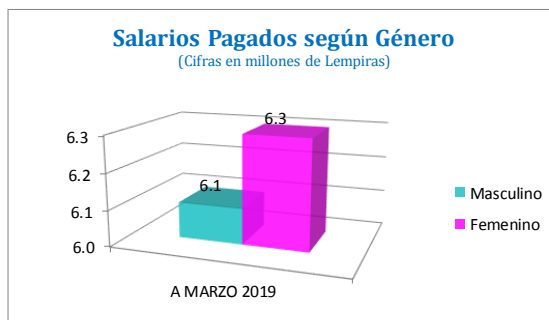
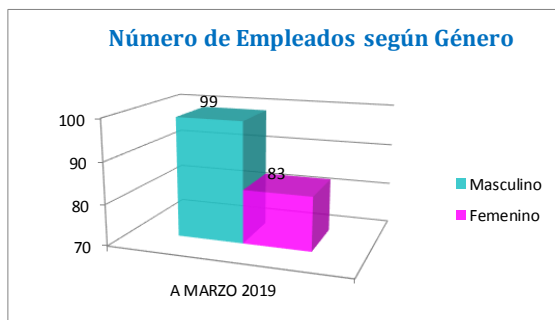


**PATRONATO NACIONAL DE LA INFANCIA (PANI)**  
**PERSONAL Y SUELDOS PAGADOS SEGÚN GÉNERO**  
**A MARZO 2019**

(Salarios en millones de Lempiras)

Concepto	Género Masculino		Género Femenino		Total		% Masculino		% Femenino	
	Plazas	Sueldos	Plazas	Sueldos	Plazas	Sueldos	Plazas	Sueldos	Plazas	Sueldos
Permanente	93	5.8	79	6.1	172	11.9	54%	49%	46%	51%
Contrato	6	0.3	4	0.2	10	0.5	60%	60%	40%	40%
Jornal	0	0.0	0	0.0	0	0.0	-	-	-	-
<b>TOTAL</b>	<b>99</b>	<b>6.1</b>	<b>83</b>	<b>6.3</b>	<b>182</b>	<b>12.4</b>	<b>54%</b>	<b>49%</b>	<b>46%</b>	<b>51%</b>

Fuente: PANI



*Dirección General de Instituciones Descentralizadas (DGID)*

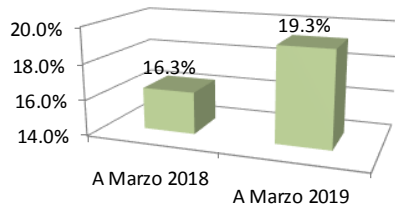
Informe de Recursos Humanos del Sector Público Descentralizado a Marzo 2019

**PATRONATO NACIONAL DE LA INFANCIA (PANI)**  
**EJECUCIÓN PRESUPUESTARIA ACUMULADA**  
**MARZO 2018 - MARZO 2019**  
 (Cifras en millones de Lempiras)

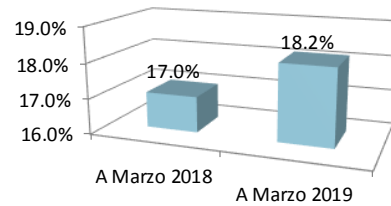
Periodo	Ingreso Corriente	Gasto Corriente	Servicios Personales	Inversión	Relación de los Servicios Personales vs	
					Ingreso Corriente	Gasto Corriente
A Marzo 2018	114.4	109.9	18.7	0.0	16.3%	17.0%
A Marzo 2019	108.9	115.6	21.0	0.1	19.3%	18.2%

Fuente: PANI

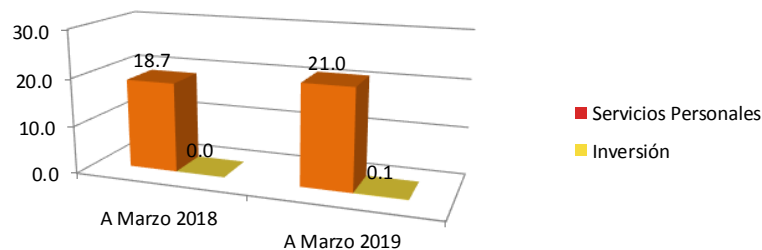
**Servicios Personales como  
 porcentaje del Ingreso Corriente**



**Servicios Personales como  
 porcentaje del Gasto Corriente**



**Gastos por Servicios Personales en relación a la  
 Inversión de la Institución**  
 (Cifras en millones de Lempiras)



*Dirección General de Instituciones Descentralizadas (DGID)*

Informe de Recursos Humanos del Sector Público Descentralizado a Marzo 2019

## COMISIÓN NACIONAL PRO-INSTALACIONES DEPORTIVAS Y MEJORAMIENTO DEL DEPORTE (CONAPID)

### COMISIÓN NACIONAL PRO-INSTALACIONES DEPORTIVAS Y MEJORAMIENTO DEL DEPORTE (CONAPID)

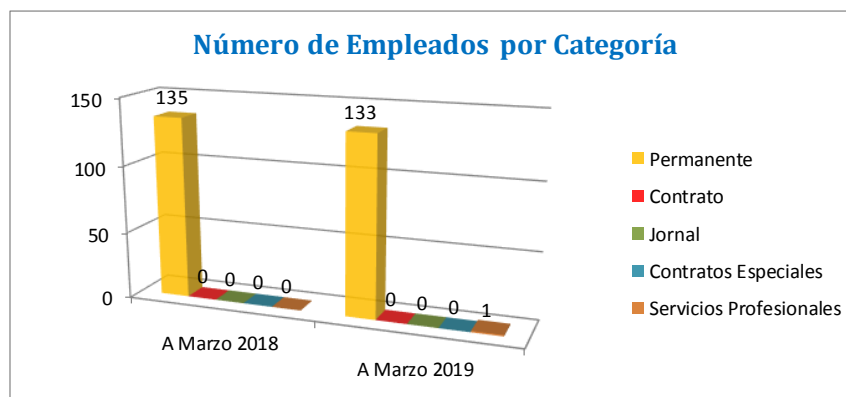
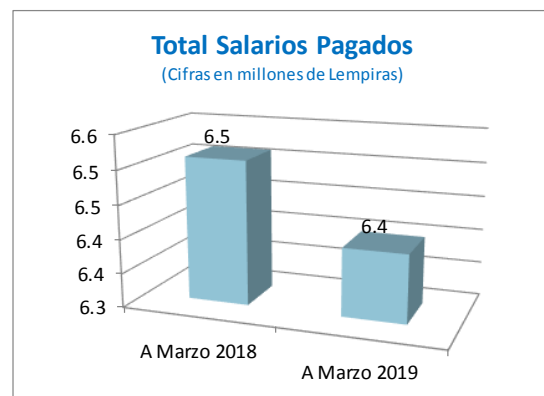
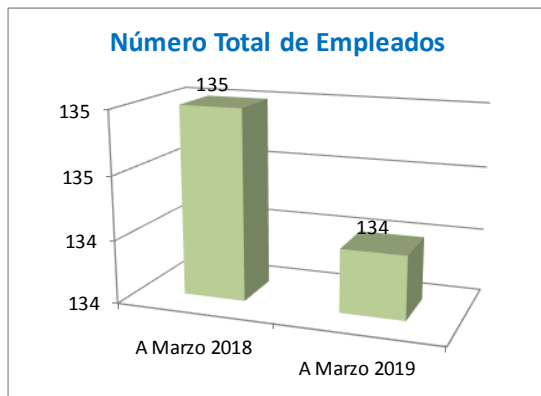
#### PERSONAL Y SUELDOS PAGADOS

MARZO 2018 - MARZO 2019

(Salarios en millones de Lempiras)

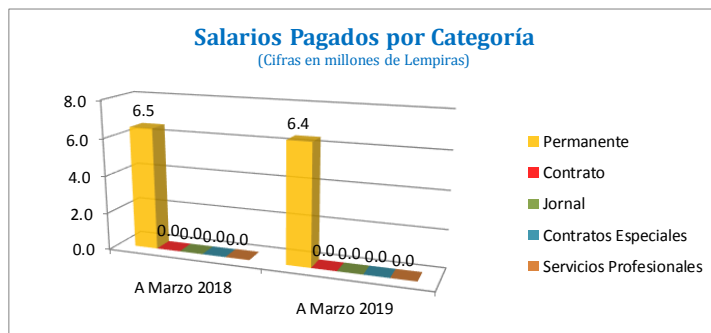
Concepto	A Marzo 2018		A Marzo 2019		Variación Empleados		Variación Sueldos	
	Empleados	Sueldos	Empleados	Sueldos	Absoluta	Relativa	Absoluta	Relativa
Permanente	135	6.5	133	6.4	-2	-1%	-0.1	-2%
Contrato	0	0.0	0	0.0	0	-	0.0	-
Jornal	0	0.0	0	0.0	0	-	0.0	-
<b>Subtotal</b>	<b>135</b>	<b>6.5</b>	<b>133</b>	<b>6.4</b>	<b>-2</b>	<b>-1%</b>	<b>-0.1</b>	<b>-2%</b>
Contratos Especiales	0	0.0	0	0.0	0	-	0.0	-
Servicios Profesionales	0	0.0	1	0.0	1	-	0.0	-100%
<b>Subtotal</b>	<b>0</b>	<b>0.0</b>	<b>1</b>	<b>0.0</b>	<b>1</b>	<b>-</b>	<b>0.0</b>	<b>-100%</b>
<b>TOTAL</b>	<b>135</b>	<b>6.5</b>	<b>134</b>	<b>6.4</b>	<b>-1</b>	<b>-1%</b>	<b>-0.1</b>	<b>-2%</b>

Fuente: CONAPID



*Dirección General de Instituciones Descentralizadas (DGID)*

Informe de Recursos Humanos del Sector Público Descentralizado a Marzo 2019

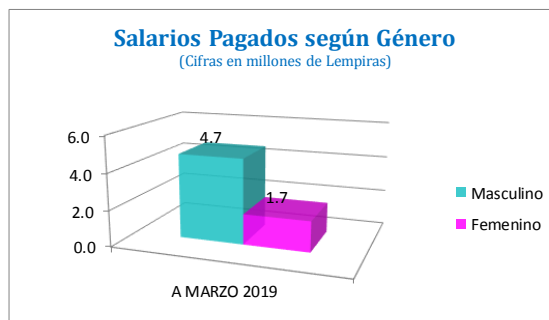
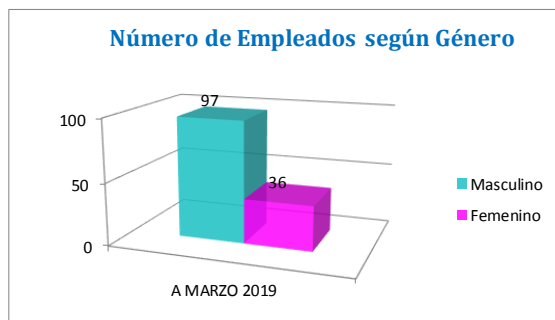


**COMISIÓN NACIONAL PRO-INSTALACIONES DEPORTIVAS Y MEJORAMIENTO DEL DEPORTE (CONAPID)**  
**PERSONAL Y SUELDOS PAGADOS SEGÚN GÉNERO**  
**A MARZO 2019**

(Salarios en millones de Lempiras)

Concepto	Género Masculino		Género Femenino		Total		% Masculino		% Femenino	
	Plazas	Sueldos	Plazas	Sueldos	Plazas	Sueldos	Plazas	Sueldos	Plazas	Sueldos
Permanente	97	4.7	36	1.7	133	6.4	73%	73%	27%	27%
Contrato	0	0.0	0	0.0	0	0.0	-	-	-	-
Jornal	0	0.0	0	0.0	0	0.0	-	-	-	-
<b>TOTAL</b>	<b>97</b>	<b>4.7</b>	<b>36</b>	<b>1.7</b>	<b>133</b>	<b>6.4</b>	<b>73%</b>	<b>73%</b>	<b>27%</b>	<b>27%</b>

Fuente: CONAPID



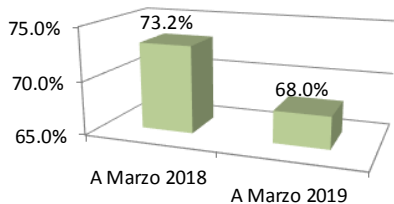
*Dirección General de Instituciones Descentralizadas (DGID)*  
 Informe de Recursos Humanos del Sector Público Descentralizado a Marzo 2019

**COMISIÓN NACIONAL PRO-INSTALACIONES DEPORTIVAS Y MEJORAMIENTO DEL DEPORTE (CONAPID)**  
**EJECUCIÓN PRESUPUESTARIA ACUMULADA**  
**MARZO 2018 - MARZO 2019**  
 (Cifras en millones de Lempiras)

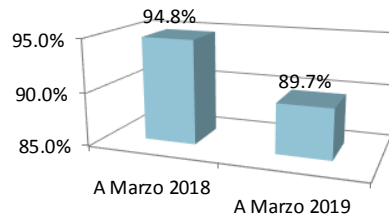
Periodo	Ingreso Corriente	Gasto Corriente	Servicios Personales	Inversión	Relación de los Servicios Personales vs	
					Ingreso Corriente	Gasto Corriente
A Marzo 2018	14.9	11.5	10.9	0.0	73.2%	94.8%
A Marzo 2019	12.8	9.7	8.7	0.1	68.0%	89.7%

Fuente: CONAPID

**Servicios Personales como  
 porcentaje del Ingreso Corriente**

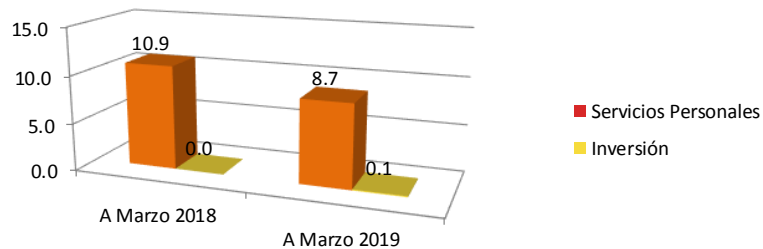


**Servicios Personales como  
 porcentaje del Gasto Corriente**



**Gastos por Servicios Personales en relación a la  
 Inversión de la Institución**

(Cifras en millones de Lempiras)



*Dirección General de Instituciones Descentralizadas (DGID)*

Informe de Recursos Humanos del Sector Público Descentralizado a Marzo 2019

## INSTITUTO HONDUREÑO DE ANTROPOLOGÍA E HISTORIA (IAH)

### INSTITUTO HONDUREÑO DE ANTROPOLOGÍA E HISTORIA (IAH)

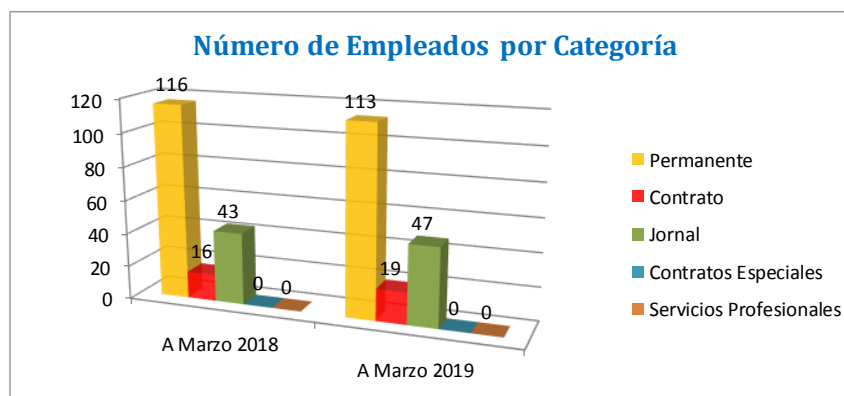
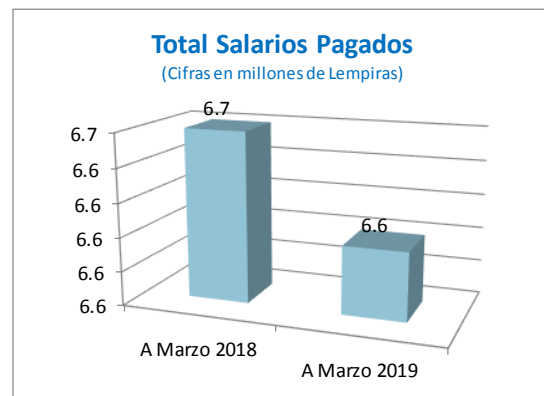
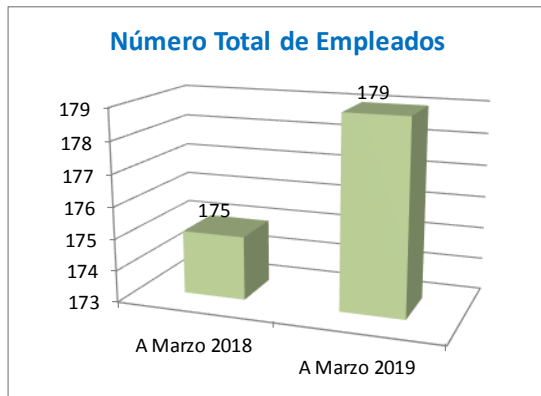
#### PERSONAL Y SUELDOS PAGADOS

MARZO 2018 - MARZO 2019

(Salarios en millones de Lempiras)

Concepto	A Marzo 2018		A Marzo 2019		Variación Empleados		Variación Sueldos	
	Empleados	Sueldos	Empleados	Sueldos	Absoluta	Relativa	Absoluta	Relativa
Permanente	116	5.3	113	5.0	-3	-3%	-0.3	-6%
Contrato	16	0.5	19	0.7	3	19%	0.2	52%
Jornal	43	0.9	47	0.9	4	9%	0.0	0%
<b>Subtotal</b>	<b>175</b>	<b>6.7</b>	<b>179</b>	<b>6.6</b>	<b>4</b>	<b>2%</b>	<b>-0.1</b>	<b>-1%</b>
Contratos Especiales	0	0.0	0	0.0	0	-	0.0	-
Servicios Profesionales	0	0.0	0	0.0	0	-	0.0	-
<b>Subtotal</b>	<b>0</b>	<b>0.0</b>	<b>0</b>	<b>0.0</b>	<b>0</b>	<b>-</b>	<b>0.0</b>	<b>-</b>
<b>TOTAL</b>	<b>175</b>	<b>6.7</b>	<b>179</b>	<b>6.6</b>	<b>4</b>	<b>2%</b>	<b>-0.1</b>	<b>-1%</b>

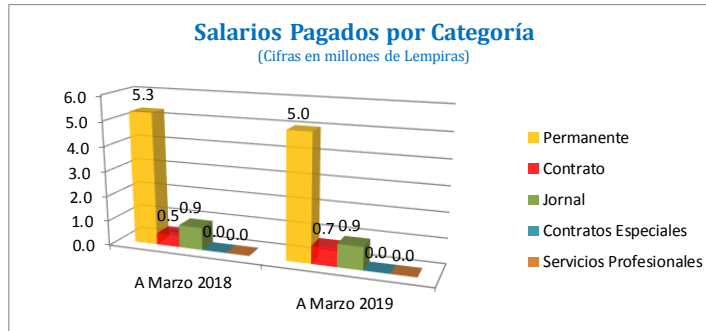
Fuente: IAH





*Dirección General de Instituciones Descentralizadas (DGID)*

Informe de Recursos Humanos del Sector Público Descentralizado a Marzo 2019

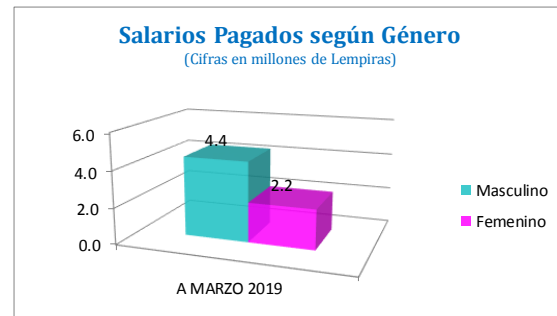
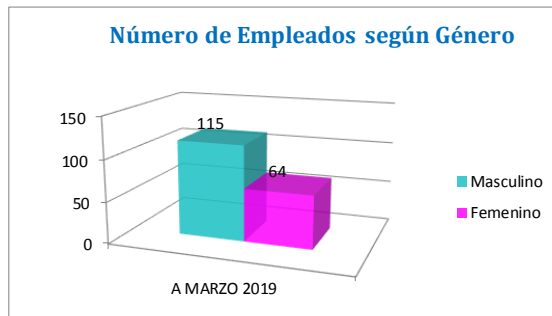


**INSTITUTO HONDUREÑO DE ANTROPOLOGÍA E HISTORIA (IHAH)  
PERSONAL Y SUELDOS PAGADOS SEGÚN GÉNERO  
A MARZO 2019**

(Salarios en millones de Lempiras)

Concepto	Género Masculino		Género Femenino		Total		% Masculino		% Femenino	
	Plazas	Sueldos	Plazas	Sueldos	Plazas	Sueldos	Plazas	Sueldos	Plazas	Sueldos
Permanente	74	3.4	39	1.6	113	5.0	65%	68%	35%	32%
Contrato	10	0.4	9	0.3	19	0.7	53%	57%	47%	43%
Jornal	31	0.6	16	0.3	47	0.9	66%	67%	34%	33%
<b>TOTAL</b>	<b>115</b>	<b>4.4</b>	<b>64</b>	<b>2.2</b>	<b>179</b>	<b>6.6</b>	<b>64%</b>	<b>67%</b>	<b>36%</b>	<b>33%</b>

Fuente: IHAH



*Dirección General de Instituciones Descentralizadas (DGID)*

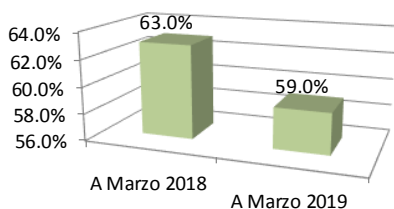
Informe de Recursos Humanos del Sector Público Descentralizado a Marzo 2019

**INSTITUTO HONDUREÑO DE ANTROPOLOGÍA E HISTORIA (IAH)**  
**EJECUCIÓN PRESUPUESTARIA ACUMULADA**  
**MARZO 2018 - MARZO 2019**  
 (Cifras en millones de Lempiras)

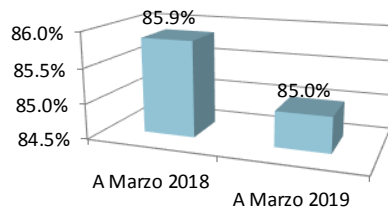
Periodo	Ingreso Corriente	Gasto Corriente	Servicios Personales	Inversión	Relación de los Servicios Personales vs	
					Ingreso Corriente	Gasto Corriente
A Marzo 2018	13.5	9.9	8.5	0.0	63.0%	85.9%
A Marzo 2019	14.4	10.0	8.5	0.1	59.0%	85.0%

Fuente: IAH

**Servicios Personales como  
pocentaje del Ingreso Corriente**

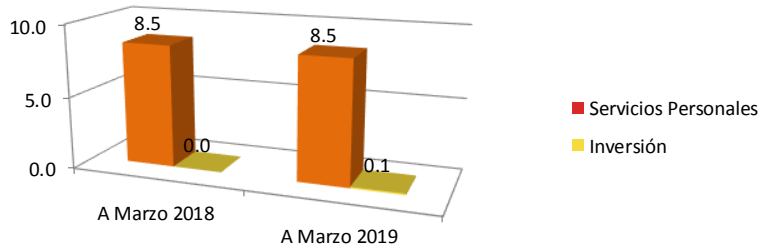


**Servicios Personales como  
pocentaje del Gasto Corriente**



**Gastos por Servicios Personales en relación a la  
 Inversión de la Institución**

(Cifras en millones de Lempiras)



*Dirección General de Instituciones Descentralizadas (DGID)*

Informe de Recursos Humanos del Sector Público Descentralizado a Marzo 2019

## INSTITUTO NACIONAL DE ESTADÍSTICAS (INE)

### INSTITUTO NACIONAL DE ESTADÍSTICAS (INE)

#### PERSONAL Y SUELDOS PAGADOS

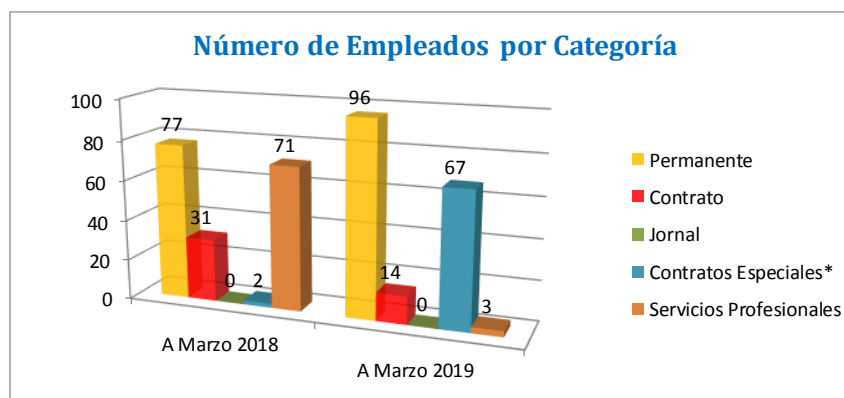
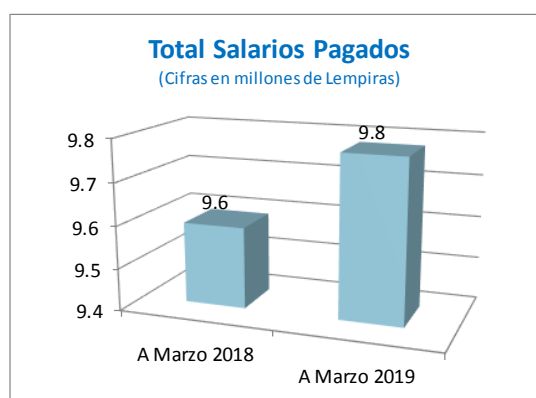
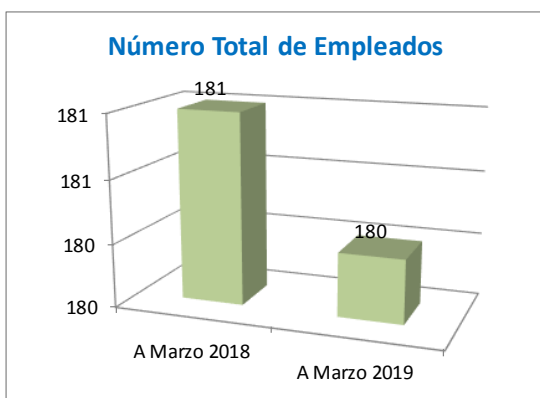
**MARZO 2018 - MARZO 2019**

(Salarios en millones de Lempiras)

Concepto	A Marzo 2018		A Marzo 2019		Variación Empleados		Variación Sueldos	
	Empleados	Sueldos	Empleados	Sueldos	Absoluta	Relativa	Absoluta	Relativa
Permanente	77	5.9	96	6.1	19	25%	0.2	3%
Contrato	31	1.3	14	0.6	-17	-55%	-0.7	-54%
Jornal	0	0.0	0	0.0	0	-	0.0	-
<b>Subtotal</b>	<b>108</b>	<b>7.2</b>	<b>110</b>	<b>6.7</b>	<b>2</b>	<b>2%</b>	<b>-0.5</b>	<b>-7%</b>
Contratos Especiales*	2	0.1	67	3.0	65	3250%	2.9	3161%
Servicios Profesionales	71	2.3	3	0.1	-68	-96%	-2.2	-97%
<b>Subtotal</b>	<b>73</b>	<b>2.4</b>	<b>70</b>	<b>3.1</b>	<b>-3</b>	<b>-4%</b>	<b>0.7</b>	<b>29%</b>
<b>TOTAL</b>	<b>181</b>	<b>9.6</b>	<b>180</b>	<b>9.8</b>	<b>-1</b>	<b>-1%</b>	<b>0.2</b>	<b>2%</b>

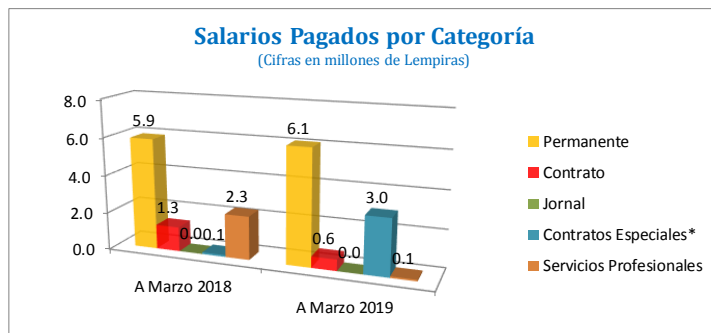
Fuente: INE

Hubo incremento en contratos especiales debido a que se estará realizando la Encuesta Nacional de Demografía y Salud (ENDESA) y el Censo Agropecuario Nacional financiado por la EUROSAN BUDGET con fondo de fideicomiso del contrato de reforma sectorial en Seguridad Alimentaria y Nutricional en Honduras.



*Dirección General de Instituciones Descentralizadas (DGID)*

Informe de Recursos Humanos del Sector Público Descentralizado a Marzo 2019

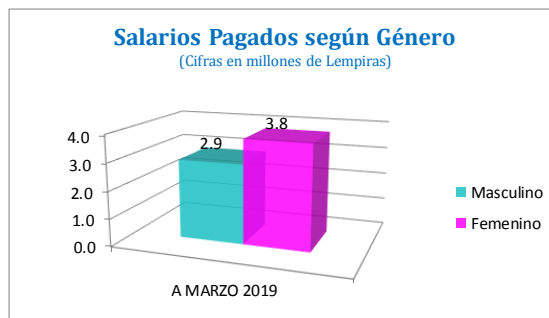
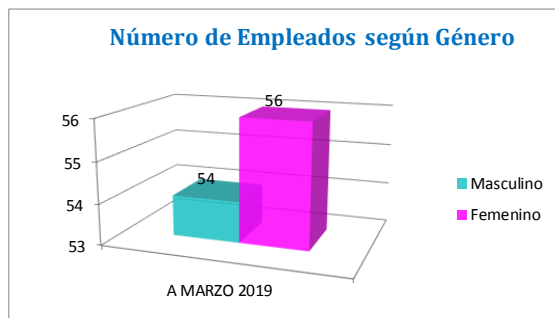


**INSTITUTO NACIONAL DE ESTADÍSTICAS (INE)  
PERSONAL Y SUELDOS PAGADOS SEGÚN GÉNERO  
A MARZO 2019**

(Salarios en millones de Lempiras)

Concepto	Género Masculino		Género Femenino		Total		% Masculino		% Femenino	
	Plazas	Sueldos	Plazas	Sueldos	Plazas	Sueldos	Plazas	Sueldos	Plazas	Sueldos
Permanente	46	2.5	50	3.6	96	6.1	48%	41%	52%	59%
Contrato	8	0.4	6	0.2	14	0.6	57%	67%	43%	33%
Jornal	0	0.0	0	0.0	0	0.0	-	-	-	-
<b>TOTAL</b>	<b>54</b>	<b>2.9</b>	<b>56</b>	<b>3.8</b>	<b>110</b>	<b>6.7</b>	<b>49%</b>	<b>43%</b>	<b>51%</b>	<b>57%</b>

Fuente: INE



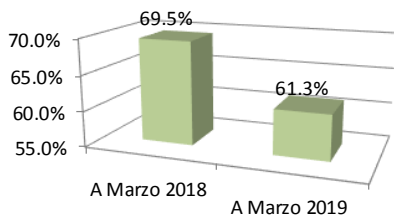
*Dirección General de Instituciones Descentralizadas (DGID)*  
 Informe de Recursos Humanos del Sector Público Descentralizado a Marzo 2019

**INSTITUTO NACIONAL DE ESTADÍSTICAS (INE)**  
**EJECUCIÓN PRESUPUESTARIA ACUMULADA**  
**MARZO 2018 - MARZO 2019**  
 (Cifras en millones de Lempiras)

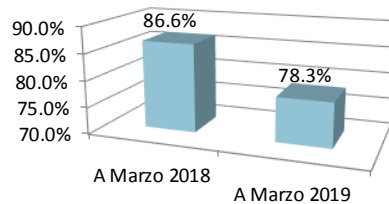
Periodo	Ingreso Corriente	Gasto Corriente	Servicios Personales	Inversión	Relación de los Servicios Personales vs	
					Ingreso Corriente	Gasto Corriente
A Marzo 2018	17.7	14.2	12.3	0.0	69.5%	86.6%
A Marzo 2019	23.0	18.0	14.1	0.0	61.3%	78.3%

Fuente: INE

**Servicios Personales como  
 porcentaje del Ingreso Corriente**

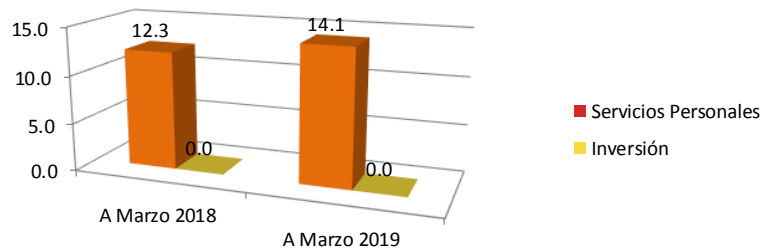


**Servicios Personales como  
 porcentaje del Gasto Corriente**



**Gastos por Servicios Personales en relación a la  
 Inversión de la Institución**

(Cifras en millones de Lempiras)



*Dirección General de Instituciones Descentralizadas (DGID)*

Informe de Recursos Humanos del Sector Público Descentralizado a Marzo 2019

## BANCO HONDUREÑO PARA LA PRODUCCIÓN Y LA VIVIENDA (BANHPROVI)

### BANCO HONDUREÑO PARA LA PRODUCCIÓN Y LA VIVIENDA (BANHPROVI)

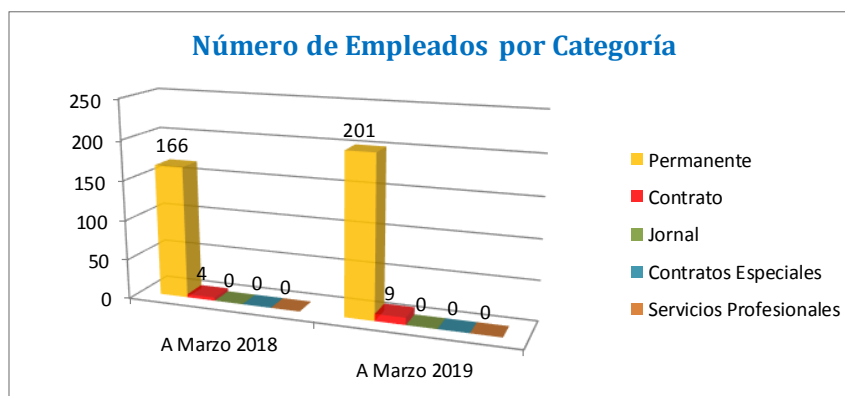
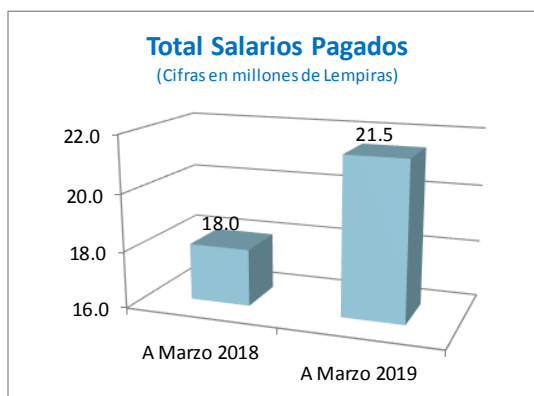
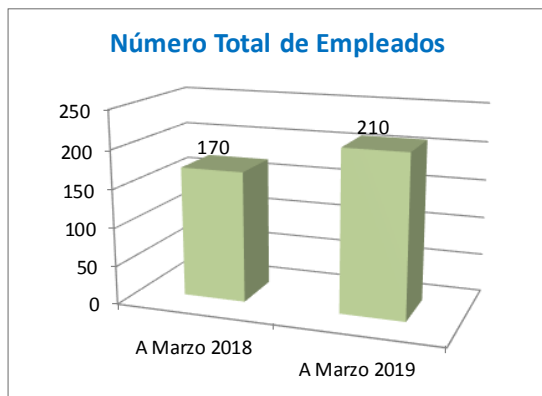
#### PERSONAL Y SUELDOS PAGADOS

**MARZO 2018 - MARZO 2019**

(Salarios en millones de Lempiras)

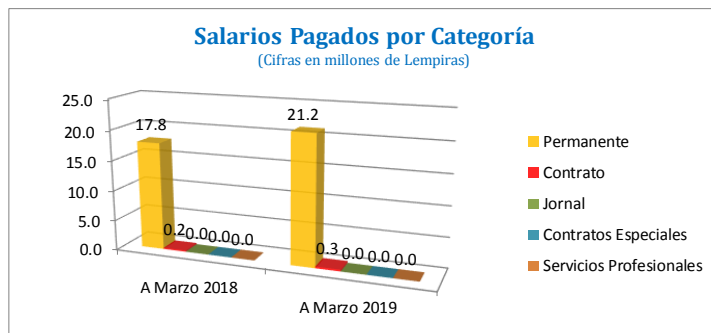
Concepto	A Marzo 2018		A Marzo 2019		Variación Empleados		Variación Sueldos	
	Empleados	Sueldos	Empleados	Sueldos	Absoluta	Relativa	Absoluta	Relativa
Permanente	166	17.8	201	21.2	35	21%	3.4	19%
Contrato	4	0.2	9	0.3	5	125%	0.1	50%
Jornal	0	0.0	0	0.0	0	-	0.0	-
<b>Subtotal</b>	<b>170</b>	<b>18.0</b>	<b>210</b>	<b>21.5</b>	<b>40</b>	<b>24%</b>	<b>3.5</b>	<b>19%</b>
Contratos Especiales	0	0.0	0	0.0	0	-	0.0	-
Servicios Profesionales	0	0.0	0	0.0	0	-	0.0	-
<b>Subtotal</b>	<b>0</b>	<b>0.0</b>	<b>0</b>	<b>0.0</b>	<b>0</b>	<b>-</b>	<b>0.0</b>	<b>-</b>
<b>TOTAL</b>	<b>170</b>	<b>18.0</b>	<b>210</b>	<b>21.5</b>	<b>40</b>	<b>24%</b>	<b>3.5</b>	<b>19%</b>

Fuente: BANHPROVI



*Dirección General de Instituciones Descentralizadas (DGID)*

Informe de Recursos Humanos del Sector Público Descentralizado a Marzo 2019

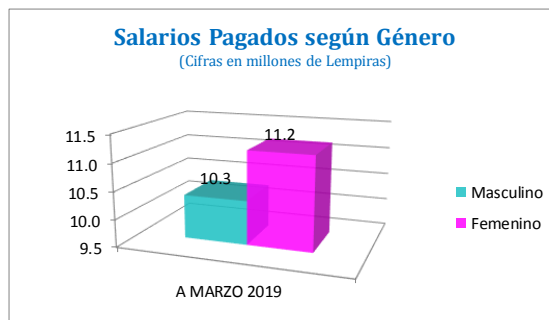
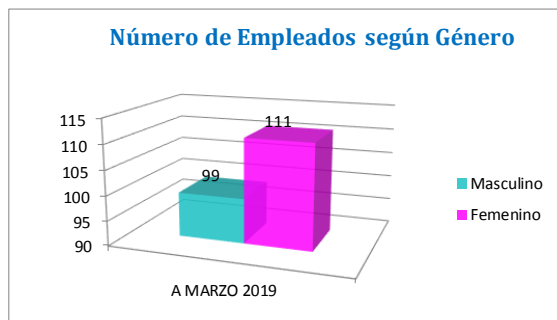


**BANCO HONDUREÑO PARA LA PRODUCCIÓN Y LA VIVIENDA (BANHPROVI)**  
**PERSONAL Y SUELDOS PAGADOS SEGÚN GÉNERO**  
**A MARZO 2019**

(Salarios en millones de Lempiras)

Concepto	Género Masculino		Género Femenino		Total		% Masculino		% Femenino	
	Plazas	Sueldos	Plazas	Sueldos	Plazas	Sueldos	Plazas	Sueldos	Plazas	Sueldos
Permanente	95	10.2	106	11.0	201	21.2	47%	48%	53%	52%
Contrato	4	0.1	5	0.2	9	0.3	44%	33%	56%	67%
Jornal	0	0.0	0	0.0	0	0.0	-	-	-	-
<b>TOTAL</b>	<b>99</b>	<b>10.3</b>	<b>111</b>	<b>11.2</b>	<b>210</b>	<b>21.5</b>	<b>47%</b>	<b>48%</b>	<b>53%</b>	<b>52%</b>

Fuente: BANHPROVI



*Dirección General de Instituciones Descentralizadas (DGID)*

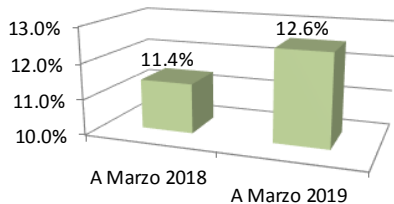
Informe de Recursos Humanos del Sector Público Descentralizado a Marzo 2019

**BANCO HONDUREÑO PARA LA PRODUCCIÓN Y LA VIVIENDA (BANHPROVI)**  
**EJECUCIÓN PRESUPUESTARIA ACUMULADA**  
**MARZO 2018 - MARZO 2019**  
(Cifras en millones de Lempiras)

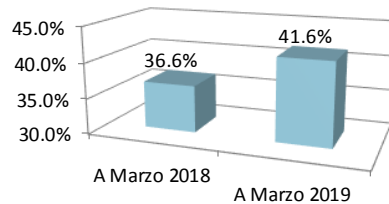
Periodo	Ingreso Corriente	Gasto Corriente	Servicios Personales	Inversión	Relación de los Servicios Personales vs	
					Ingreso Corriente	Gasto Corriente
A Marzo 2018	211.5	65.8	24.1	0.0	11.4%	36.6%
A Marzo 2019	225.4	68.0	28.3	1.0	12.6%	41.6%

Fuente: BANHPROVI

**Servicios Personales como  
pocentaje del Ingreso Corriente**

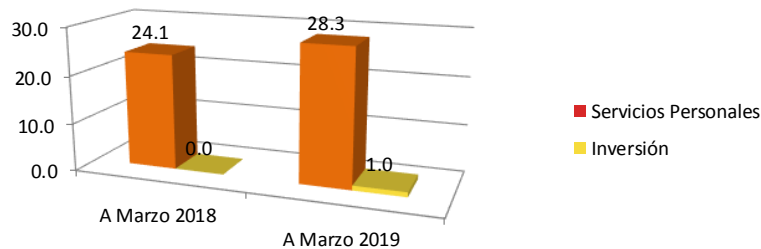


**Servicios Personales como  
pocentaje del Gasto Corriente**



**Gastos por Servicios Personales en relación a la  
Inversión de la Institución**

(Cifras en millones de Lempiras)





*Dirección General de Instituciones Descentralizadas (DGID)*

Informe de Recursos Humanos del Sector Público Descentralizado a Marzo 2019

## INSTITUTO HONDUREÑO DE TURISMO (IHT)

### INSTITUTO HONDUREÑO DE TURISMO (IHT)

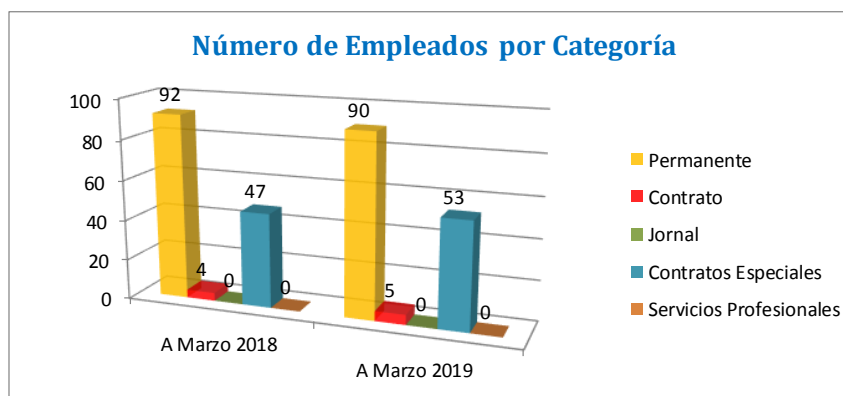
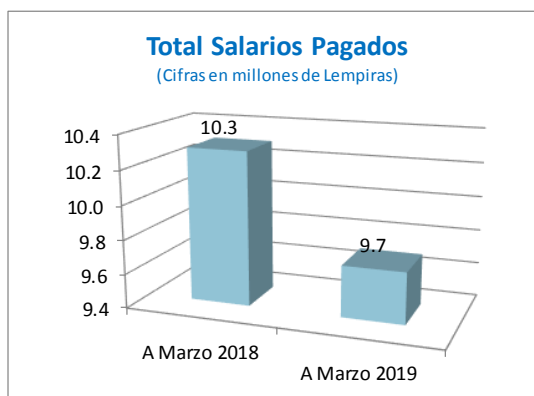
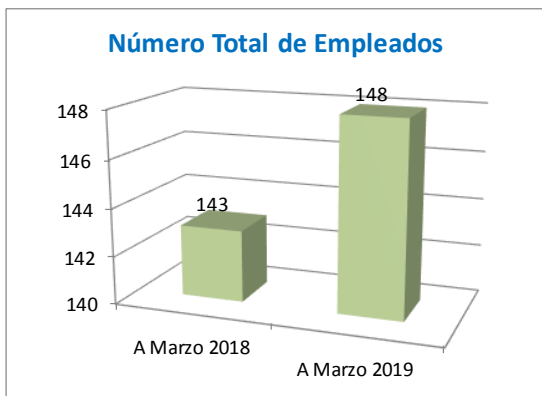
#### PERSONAL Y SUELDOS PAGADOS

**MARZO 2018 - MARZO 2019**

(Salarios en millones de Lempiras)

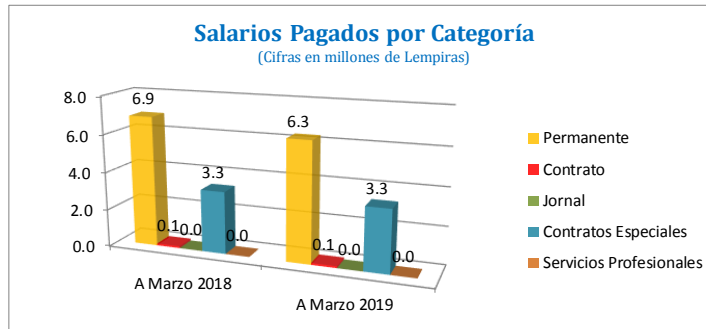
Concepto	A Marzo 2018		A Marzo 2019		Variación Empleados		Variación Sueldos	
	Empleados	Sueldos	Empleados	Sueldos	Absoluta	Relativa	Absoluta	Relativa
Permanente	92	6.9	90	6.3	-2	-2%	-0.6	-9%
Contrato	4	0.1	5	0.1	1	25%	0.0	0%
Jornal	0	0.0	0	0.0	0	-	0.0	-
<b>Subtotal</b>	<b>96</b>	<b>7.0</b>	<b>95</b>	<b>6.4</b>	<b>-1</b>	<b>-1%</b>	<b>-0.6</b>	<b>-9%</b>
Contratos Especiales	47	3.3	53	3.3	6	13%	0.0	0%
Servicios Profesionales	0	0.0	0	0.0	0	-	0.0	-
<b>Subtotal</b>	<b>47</b>	<b>3.3</b>	<b>53</b>	<b>3.3</b>	<b>6</b>	<b>13%</b>	<b>0.0</b>	<b>0%</b>
<b>TOTAL</b>	<b>143</b>	<b>10.3</b>	<b>148</b>	<b>9.7</b>	<b>5</b>	<b>3%</b>	<b>-0.6</b>	<b>-6%</b>

Fuente: IHT



*Dirección General de Instituciones Descentralizadas (DGID)*

Informe de Recursos Humanos del Sector Público Descentralizado a Marzo 2019

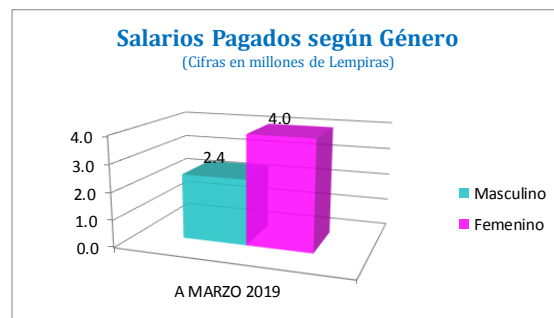
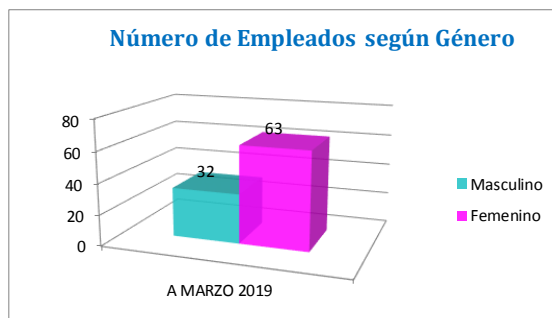


**INSTITUTO HONDUREÑO DE TURISMO (IHT)**  
**PERSONAL Y SUELDOS PAGADOS SEGÚN GÉNERO**  
**A MARZO 2019**

(Salarios en millones de Lempiras)

Concepto	Género Masculino		Género Femenino		Total		% Masculino		% Femenino	
	Plazas	Sueldos	Plazas	Sueldos	Plazas	Sueldos	Plazas	Sueldos	Plazas	Sueldos
Permanente	32	2.4	58	3.9	90	6.3	36%	38%	64%	62%
Contrato	0	0.0	5	0.1	5	0.1	0%	0%	100%	100%
Jornal	0	0.0	0	0.0	0	0.0	-	-	-	-
<b>TOTAL</b>	<b>32</b>	<b>2.4</b>	<b>63</b>	<b>4.0</b>	<b>95</b>	<b>6.4</b>	<b>34%</b>	<b>38%</b>	<b>66%</b>	<b>63%</b>

Fuente: IHT



*Dirección General de Instituciones Descentralizadas (DGID)*

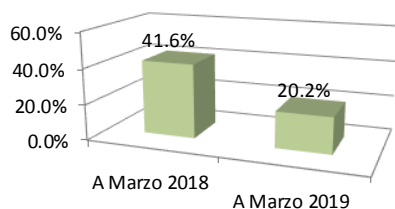
Informe de Recursos Humanos del Sector Público Descentralizado a Marzo 2019

**INSTITUTO HONDUREÑO DE TURISMO (IHT)**  
**EJECUCIÓN PRESUPUESTARIA ACUMULADA**  
**MARZO 2018 - MARZO 2019**  
 (Cifras en millones de Lempiras)

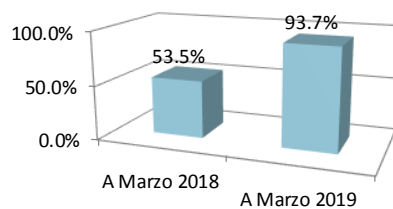
Periodo	Ingreso Corriente	Gasto Corriente	Servicios Personales	Inversión	Relación de los Servicios Personales vs	
					Ingreso Corriente	Gasto Corriente
A Marzo 2018	33.4	26.0	13.9	0.2	41.6%	53.5%
A Marzo 2019	58.5	12.6	11.8	0.0	20.2%	93.7%

Fuente: IHT

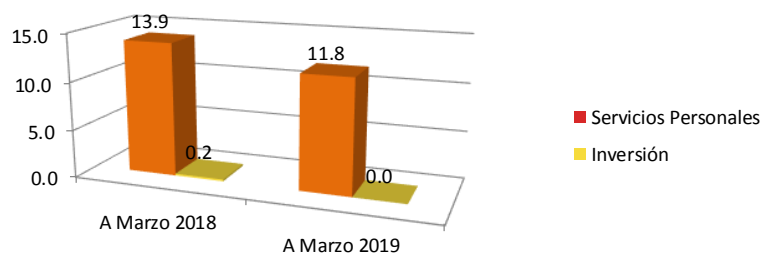
**Servicios Personales como  
pocentaje del Ingreso Corriente**



**Servicios Personales como  
pocentaje del Gasto Corriente**



**Gastos por Servicios Personales en relación a la  
 Inversión de la Institución**  
 (Cifras en millones de Lempiras)



*Dirección General de Instituciones Descentralizadas (DGID)*

Informe de Recursos Humanos del Sector Público Descentralizado a Marzo 2019

## SUPLIDORA NACIONAL DE PRODUCTOS BÁSICOS (BANASUPRO)

### SUPLIDORA NACIONAL DE PRODUCTOS BÁSICOS (BANASUPRO)

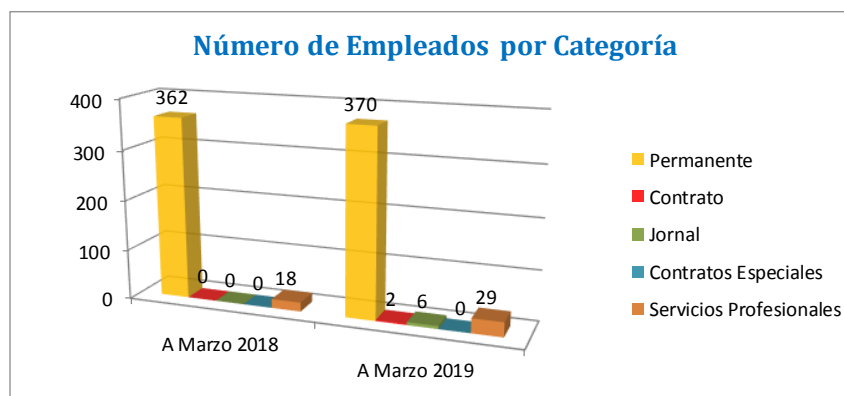
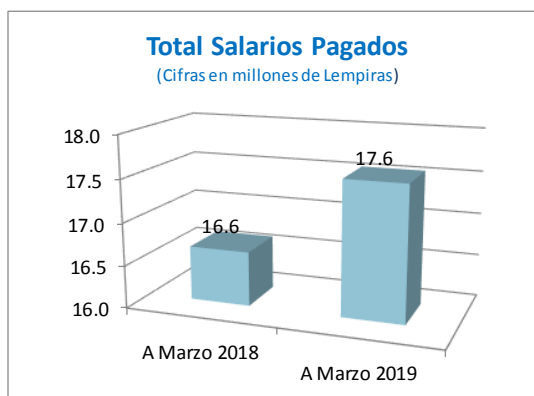
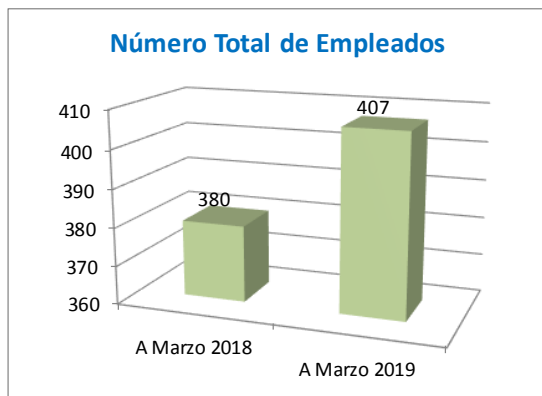
#### PERSONAL Y SUELDOS PAGADOS

**MARZO 2018 - MARZO 2019**

(Salarios en millones de Lempiras)

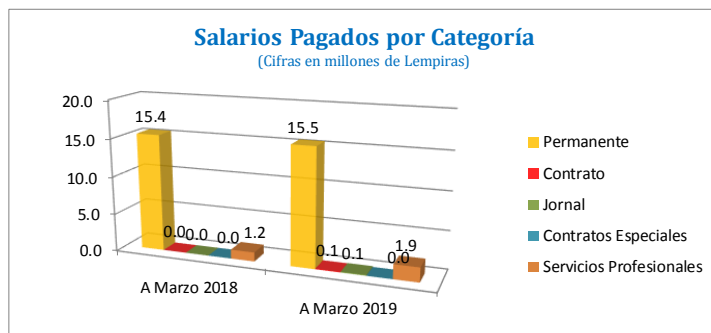
Concepto	A Marzo 2018		A Marzo 2019		Variación Empleados		Variación Sueldos	
	Empleados	Sueldos	Empleados	Sueldos	Absoluta	Relativa	Absoluta	Relativa
Permanente	362	15.4	370	15.5	8	2%	0.1	0%
Contrato	0	0.0	2	0.1	2	-	0.1	-
Jornal	0	0.0	6	0.1	6	-	0.1	-
<b>Subtotal</b>	<b>362</b>	<b>15.4</b>	<b>378</b>	<b>15.7</b>	<b>16</b>	<b>4%</b>	<b>0.2</b>	<b>2%</b>
Contratos Especiales	0	0.0	0	0.0	0	-	0.0	-
Servicios Profesionales	18	1.2	29	1.9	11	61%	0.7	2%
<b>Subtotal</b>	<b>18</b>	<b>1.2</b>	<b>29</b>	<b>1.9</b>	<b>11</b>	<b>61%</b>	<b>0.7</b>	<b>2%</b>
<b>TOTAL</b>	<b>380</b>	<b>16.6</b>	<b>407</b>	<b>17.6</b>	<b>27</b>	<b>7%</b>	<b>0.9</b>	<b>6%</b>

Fuente: BANASUPRO



*Dirección General de Instituciones Descentralizadas (DGID)*

Informe de Recursos Humanos del Sector Público Descentralizado a Marzo 2019

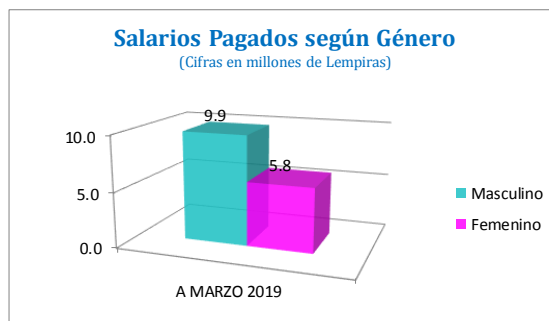
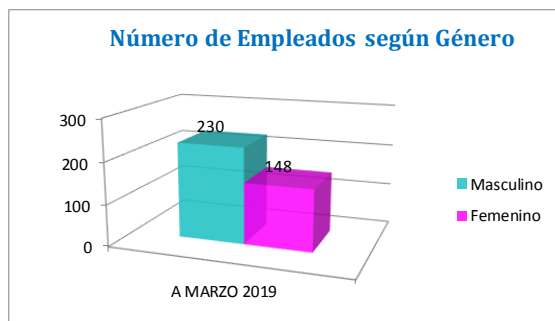


**SUPLIDORA NACIONAL DE PRODUCTOS BÁSICOS (BANASUPRO)**  
**PERSONAL Y SUELDOS PAGADOS SEGÚN GÉNERO**  
**A MARZO 2019**

(Salarios en millones de Lempiras)

Concepto	Género Masculino		Género Femenino		Total		% Masculino		% Femenino	
	Plazas	Sueldos	Plazas	Sueldos	Plazas	Sueldos	Plazas	Sueldos	Plazas	Sueldos
Permanente	222	9.7	148	5.8	370	15.5	60%	63%	40%	37%
Contrato	2	0.1	0	0.0	2	0.1	100%	100%	0%	0%
Jornal	6	0.1	0	0.0	6	0.1	100%	100%	0%	0%
<b>TOTAL</b>	<b>230</b>	<b>9.9</b>	<b>148</b>	<b>5.8</b>	<b>378</b>	<b>15.7</b>	<b>61%</b>	<b>63%</b>	<b>39%</b>	<b>37%</b>

Fuente: BANASUPRO



*Dirección General de Instituciones Descentralizadas (DGID)*

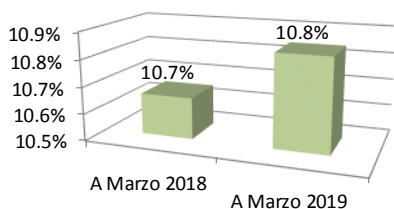
Informe de Recursos Humanos del Sector Público Descentralizado a Marzo 2019

**SUPLIDORA NACIONAL DE PRODUCTOS BÁSICOS (BANASUPRO)**  
**EJECUCIÓN PRESUPUESTARIA ACUMULADA**  
**MARZO 2018 - MARZO 2019**  
 (Cifras en millones de Lempiras)

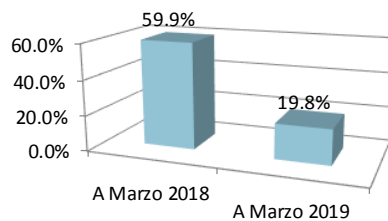
Periodo	Ingreso Corriente	Gasto Corriente	Servicios Personales	Inversión	Relación de los Servicios Personales vs	
					Ingreso Corriente	Gasto Corriente
A Marzo 2018	201.8	35.9	21.5	0.7	10.7%	59.9%
A Marzo 2019	220.4	121.0	23.9	0.2	10.8%	19.8%

Fuente: BANASUPRO

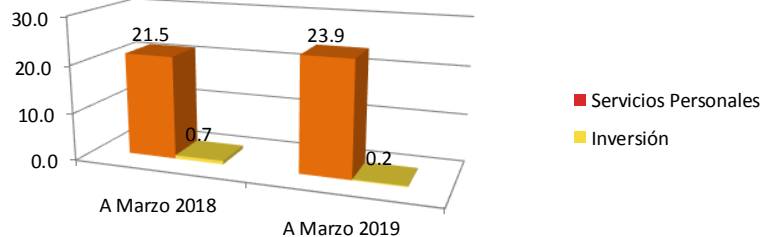
**Servicios Personales como  
 porcentaje del Ingreso Corriente**



**Servicios Personales como  
 porcentaje del Gasto Corriente**



**Gastos por Servicios Personales en relación a la  
 Inversión de la Institución**  
 (Cifras en millones de Lempiras)



*Dirección General de Instituciones Descentralizadas (DGID)*

Informe de Recursos Humanos del Sector Público Descentralizado a Marzo 2019

## INSTITUTO HONDUREÑO DE MERCADEO AGRÍCOLA (IHMA)

### INSTITUTO HONDUREÑO DE MERCADEO AGRÍCOLA (IHMA)

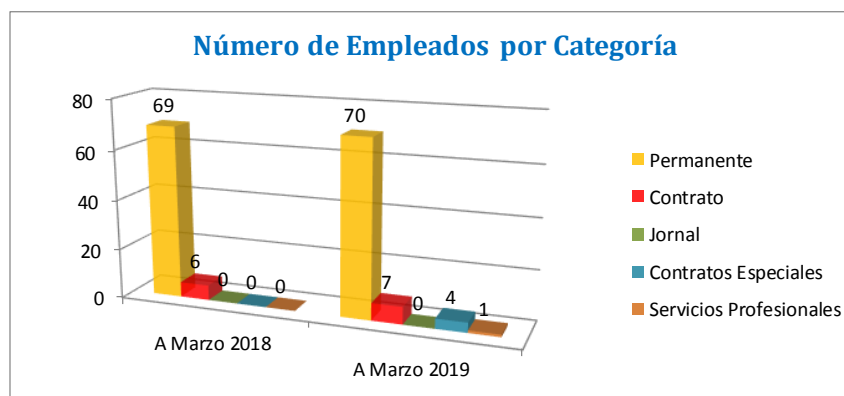
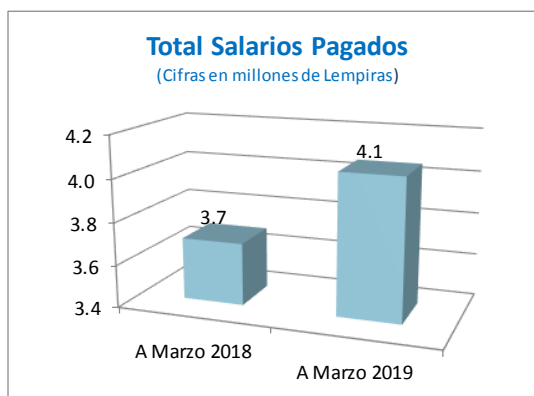
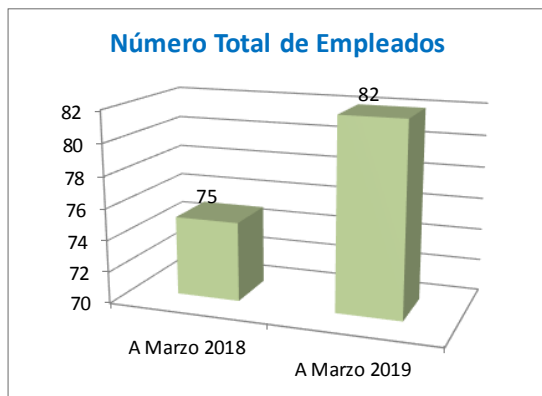
#### PERSONAL Y SUELDOS PAGADOS

**MARZO 2018 - MARZO 2019**

(Salarios en millones de Lempiras)

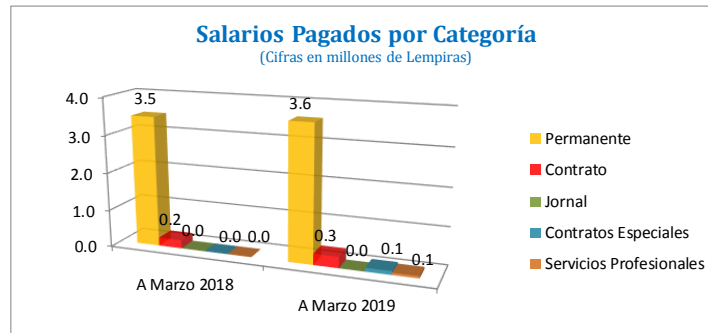
Concepto	A Marzo 2018		A Marzo 2019		Variación Empleados		Variación Sueldos	
	Empleados	Sueldos	Empleados	Sueldos	Absoluta	Relativa	Absoluta	Relativa
Permanente	69	3.5	70	3.6	1	1%	0.1	4%
Contrato	6	0.2	7	0.3	1	-	0.1	36%
Jornal	0	0.0	0	0.0	0	-	0.0	-
<b>Subtotal</b>	<b>75</b>	<b>3.7</b>	<b>77</b>	<b>3.9</b>	<b>2</b>	<b>3%</b>	<b>0.2</b>	<b>6%</b>
Contratos Especiales	0	0.0	4	0.1	4	-	0.1	-
Servicios Profesionales	0	0.0	1	0.1	1	-	0.1	-
<b>Subtotal</b>	<b>0</b>	<b>0.0</b>	<b>5</b>	<b>0.2</b>	<b>5</b>	<b>-</b>	<b>0.2</b>	<b>-</b>
<b>TOTAL</b>	<b>75</b>	<b>3.7</b>	<b>82</b>	<b>4.1</b>	<b>7</b>	<b>9%</b>	<b>0.4</b>	<b>10%</b>

Fuente: IHMA



*Dirección General de Instituciones Descentralizadas (DGID)*

Informe de Recursos Humanos del Sector Público Descentralizado a Marzo 2019

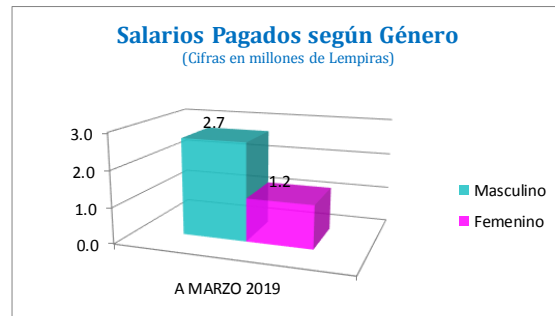
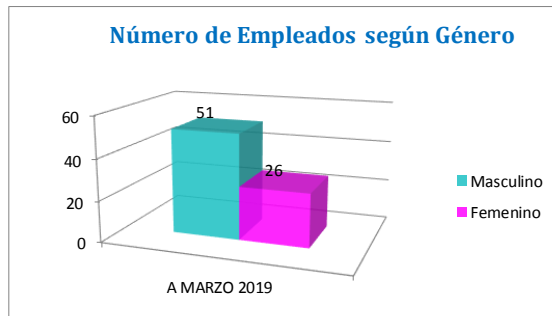


**INSTITUTO HONDUREÑO DE MERCADEO AGRÍCOLA (IHMA)**  
**PERSONAL Y SUELDOS PAGADOS SEGÚN GÉNERO**  
**A MARZO 2019**

(Salarios en millones de Lempiras)

Concepto	Género Masculino		Género Femenino		Total		% Masculino		% Femenino	
	Plazas	Sueldos	Plazas	Sueldos	Plazas	Sueldos	Plazas	Sueldos	Plazas	Sueldos
Permanente	48	2.6	22	1.0	70	3.6	69%	72%	31%	28%
Contrato	3	0.1	4	0.2	7	0.3	43%	33%	57%	67%
Jornal	0	0.0	0	0.0	0	0.0	-	-	-	-
<b>TOTAL</b>	<b>51</b>	<b>2.7</b>	<b>26</b>	<b>1.2</b>	<b>77</b>	<b>3.9</b>	<b>66%</b>	<b>69%</b>	<b>34%</b>	<b>31%</b>

Fuente: IHMA





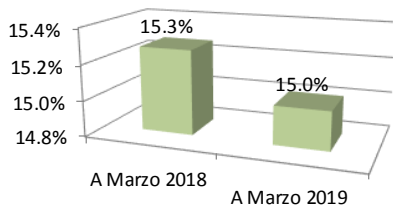
*Dirección General de Instituciones Descentralizadas (DGID)*  
 Informe de Recursos Humanos del Sector Público Descentralizado a Marzo 2019

**INSTITUTO HONDUREÑO DE MERCADEO AGRÍCOLA (IHMA)**  
**EJECUCIÓN PRESUPUESTARIA ACUMULADA**  
**MARZO 2018 - MARZO 2019**  
 (Cifras en millones de Lempiras)

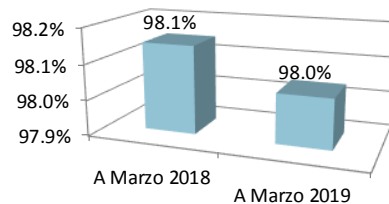
Periodo	Ingreso Corriente	Gasto Corriente	Servicios Personales	Inversión	Relación de los Servicios Personales vs	
					Ingreso Corriente	Gasto Corriente
A Marzo 2018	34.7	5.4	5.3	0.1	15.3%	98.1%
A Marzo 2019	33.3	5.1	5.0	0.0	15.0%	98.0%

Fuente: IHMA

**Servicios Personales como  
 porcentaje del Ingreso Corriente**

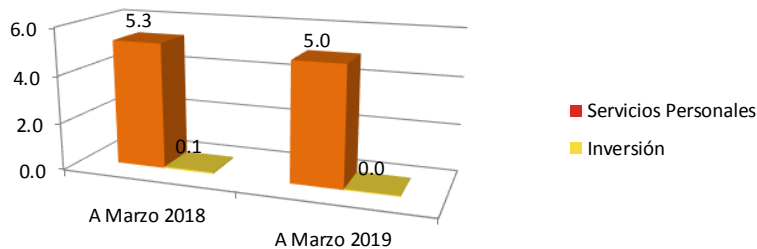


**Servicios Personales como  
 porcentaje del Gasto Corriente**



**Gastos por Servicios Personales en relación a la  
 Inversión de la Institución**

(Cifras en millones de Lempiras)



*Dirección General de Instituciones Descentralizadas (DGID)*

Informe de Recursos Humanos del Sector Público Descentralizado a Marzo 2019

## INSTITUTO NACIONAL DE LA MUJER (INAM)

### INSTITUTO NACIONAL DE LA MUJER (INAM)

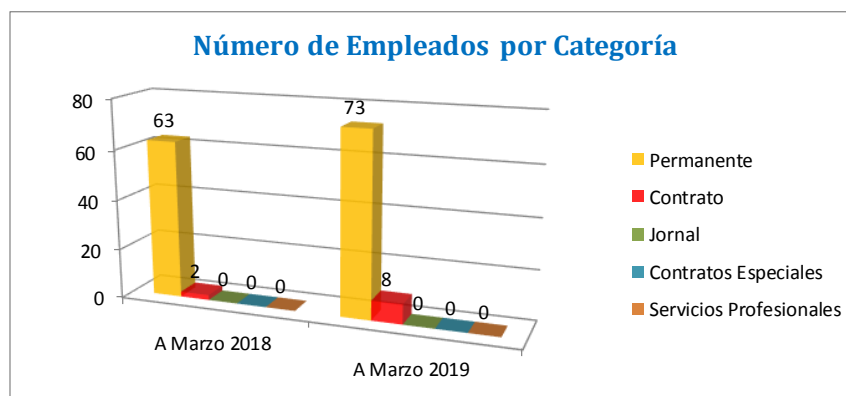
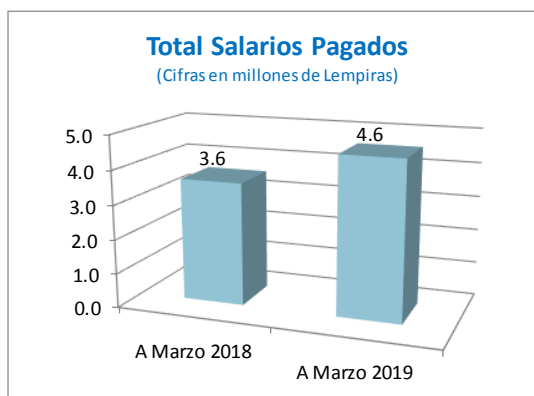
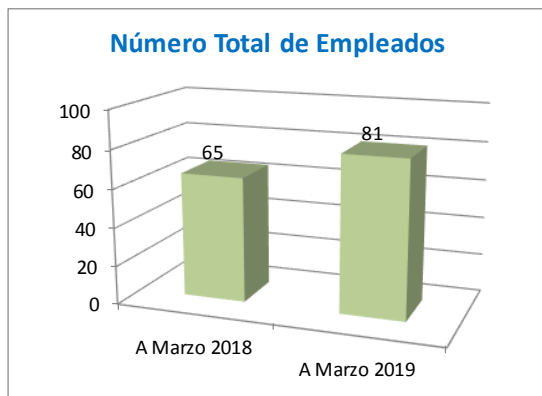
#### PERSONAL Y SUELDOS PAGADOS

MARZO 2018 - MARZO 2019

(Salarios en millones de Lempiras)

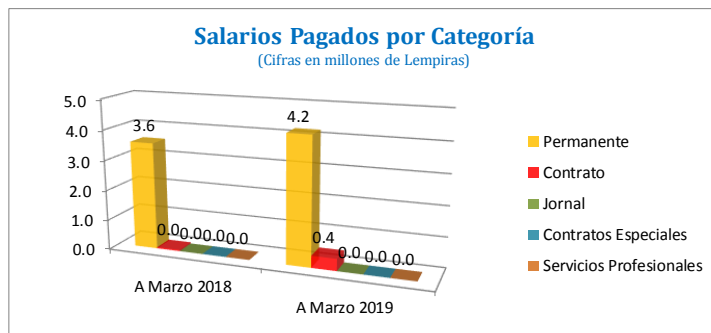
Concepto	A Marzo 2018		A Marzo 2019		Variación Empleados		Variación Sueldos	
	Empleados	Sueldos	Empleados	Sueldos	Absoluta	Relativa	Absoluta	Relativa
Permanente	63	3.6	73	4.2	10	16%	0.6	18%
Contrato	2	0.0	8	0.4	6	300%	0.4	900%
Jornal	0	0.0	0	0.0	0	-	0.0	-
<b>Subtotal</b>	<b>65</b>	<b>3.6</b>	<b>81</b>	<b>4.6</b>	<b>16</b>	<b>25%</b>	<b>1.0</b>	<b>28%</b>
Contratos Especiales	0	0.0	0	0.0	0	-	0.0	-
Servicios Profesionales	0	0.0	0	0.0	0	-	0.0	-
<b>Subtotal</b>	<b>0</b>	<b>0.0</b>	<b>0</b>	<b>0.0</b>	<b>0</b>	<b>-</b>	<b>0.0</b>	<b>-</b>
<b>TOTAL</b>	<b>65</b>	<b>3.6</b>	<b>81</b>	<b>4.6</b>	<b>16</b>	<b>25%</b>	<b>1.0</b>	<b>28%</b>

Fuente: INAM



*Dirección General de Instituciones Descentralizadas (DGID)*

Informe de Recursos Humanos del Sector Público Descentralizado a Marzo 2019

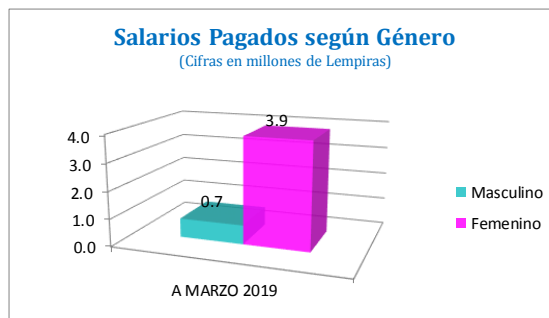
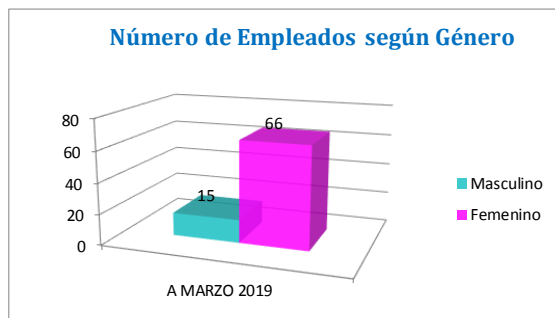


**INSTITUTO NACIONAL DE LA MUJER (INAM)  
PERSONAL Y SUELDOS PAGADOS SEGÚN GÉNERO  
A MARZO 2019**

(Salarios en millones de Lempiras)

Concepto	Género Masculino		Género Femenino		Total		% Masculino		% Femenino	
	Plazas	Sueldos	Plazas	Sueldos	Plazas	Sueldos	Plazas	Sueldos	Plazas	Sueldos
Permanente	15	0.7	58	3.5	73	4.2	21%	17%	79%	83%
Contrato	0	0.0	8	0.4	8	0.4	0%	0%	100%	100%
Jornal	0	0.0	0	0.0	0	0.0	-	-	-	-
<b>TOTAL</b>	<b>15</b>	<b>0.7</b>	<b>66</b>	<b>3.9</b>	<b>81</b>	<b>4.6</b>	<b>19%</b>	<b>15%</b>	<b>81%</b>	<b>85%</b>

Fuente: INAM



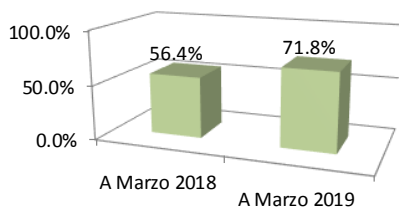
*Dirección General de Instituciones Descentralizadas (DGID)*  
 Informe de Recursos Humanos del Sector Público Descentralizado a Marzo 2019

**INSTITUTO NACIONAL DE LA MUJER (INAM)**  
**EJECUCIÓN PRESUPUESTARIA ACUMULADA**  
**MARZO 2018 - MARZO 2019**  
 (Cifras en millones de Lempiras)

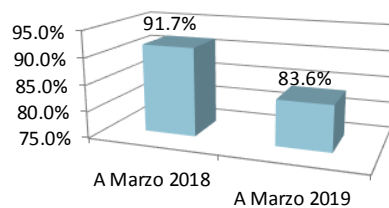
Periodo	Ingreso Corriente	Gasto Corriente	Servicios Personales	Inversión	Relación de los Servicios Personales vs	
					Ingreso Corriente	Gasto Corriente
A Marzo 2018	7.8	4.8	4.4	0.0	56.4%	91.7%
A Marzo 2019	7.8	6.7	5.6	0.0	71.8%	83.6%

Fuente: INAM

**Servicios Personales como  
 porcentaje del Ingreso Corriente**

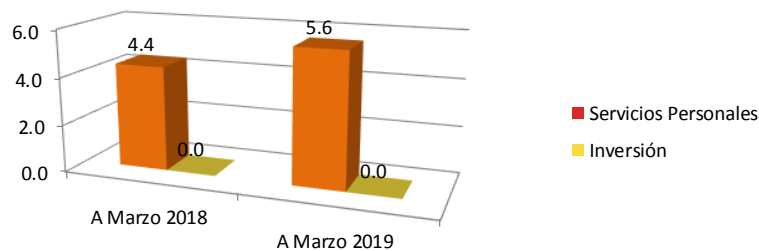


**Servicios Personales como  
 porcentaje del Gasto Corriente**



**Gastos por Servicios Personales en relación a la  
 Inversión de la Institución**

(Cifras en millones de Lempiras)



*Dirección General de Instituciones Descentralizadas (DGID)*

Informe de Recursos Humanos del Sector Público Descentralizado a Marzo 2019

## CONSEJO NACIONAL SUPERVISOR DE COOPERATIVAS (CONSUCOOP)

### CONSEJO NACIONAL SUPERVISOR DE COOPERATIVAS (CONSUCOOP)

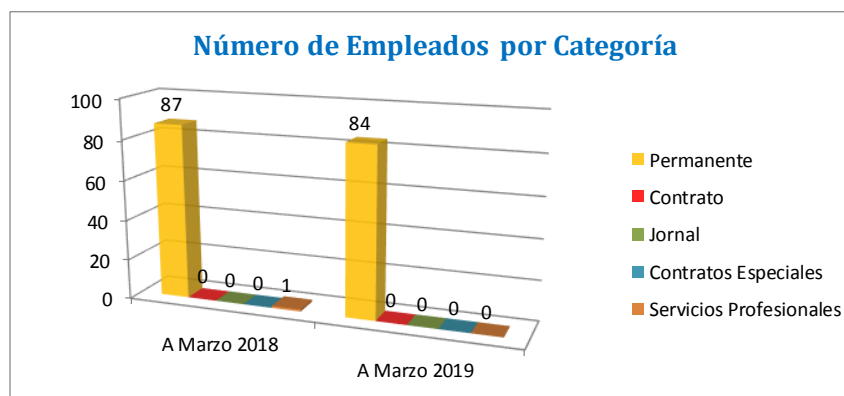
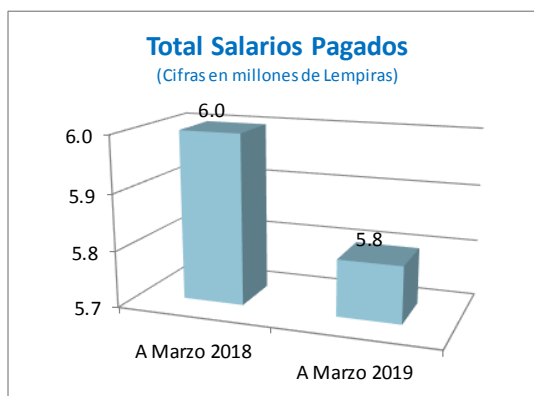
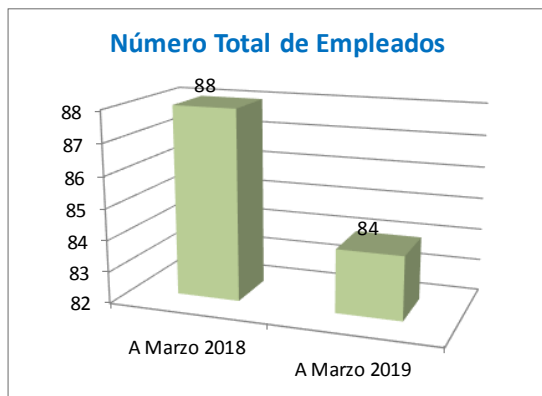
#### PERSONAL Y SUELDOS PAGADOS

**MARZO 2018 - MARZO 2019**

(Salarios en millones de Lempiras)

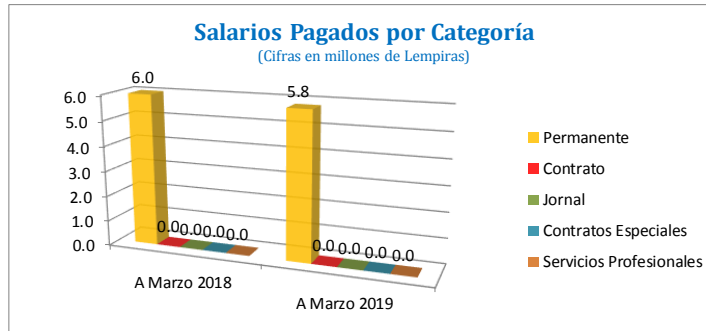
Concepto	A Marzo 2018		A Marzo 2019		Variación Empleados		Variación Sueldos	
	Empleados	Sueldos	Empleados	Sueldos	Absoluta	Relativa	Absoluta	Relativa
Permanente	87	6.0	84	5.8	-3	-3%	-0.2	-3%
Contrato	0	0.0	0	0.0	0	-	0.0	-
Jornal	0	0.0	0	0.0	0	-	0.0	-
<b>Subtotal</b>	<b>87</b>	<b>6.0</b>	<b>84</b>	<b>5.8</b>	<b>-3</b>	<b>-3%</b>	<b>-0.2</b>	<b>-3%</b>
Contratos Especiales	0	0.0	0	0.0	0	-	0.0	-
Servicios Profesionales	1	0.0	0	0.0	-1	-100%	0.0	-
<b>Subtotal</b>	<b>1</b>	<b>0.0</b>	<b>0</b>	<b>0.0</b>	<b>-1</b>	<b>-100%</b>	<b>0.0</b>	<b>-</b>
<b>TOTAL</b>	<b>88</b>	<b>6.0</b>	<b>84</b>	<b>5.8</b>	<b>-4</b>	<b>-5%</b>	<b>-0.2</b>	<b>-3%</b>

Fuente: CONSU COOP



*Dirección General de Instituciones Descentralizadas (DGID)*

Informe de Recursos Humanos del Sector Público Descentralizado a Marzo 2019

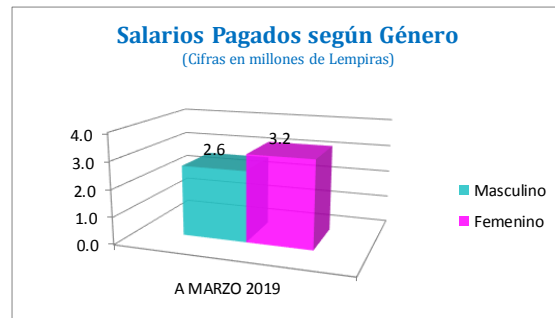
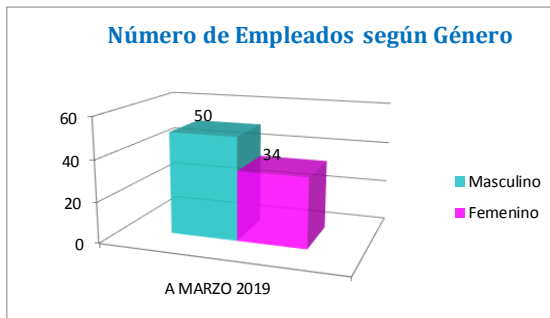


**CONSEJO NACIONAL SUPERVISOR DE COOPERATIVAS (CONSUCOOP)  
PERSONAL Y SUELDOS PAGADOS SEGÚN GÉNERO  
A MARZO 2019**

(Salarios en millones de Lempiras)

Concepto	Género Masculino		Género Femenino		Total		% Masculino		% Femenino	
	Plazas	Sueldos	Plazas	Sueldos	Plazas	Sueldos	Plazas	Sueldos	Plazas	Sueldos
Permanente	50	2.6	34	3.2	84	5.8	60%	45%	40%	55%
Contrato	0	0.0	0	0.0	0	0.0	-	-	-	-
Jornal	0	0.0	0	0.0	0	0.0	-	-	-	-
<b>TOTAL</b>	<b>50</b>	<b>2.6</b>	<b>34</b>	<b>3.2</b>	<b>84</b>	<b>5.8</b>	<b>60%</b>	<b>45%</b>	<b>40%</b>	<b>55%</b>

Fuente: CONSUCOOP



*Dirección General de Instituciones Descentralizadas (DGID)*

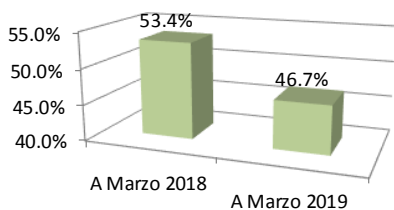
Informe de Recursos Humanos del Sector Público Descentralizado a Marzo 2019

**CONSEJO NACIONAL SUPERVISOR DE COOPERATIVAS (CONSUCOOP)**  
**EJECUCIÓN PRESUPUESTARIA ACUMULADA**  
**MARZO 2018 - MARZO 2019**  
(Cifras en millones de Lempiras)

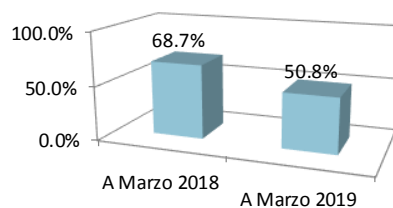
Periodo	Ingreso Corriente	Gasto Corriente	Servicios Personales	Inversión	Relación de los Servicios Personales vs	
					Ingreso Corriente	Gasto Corriente
A Marzo 2018	14.8	11.5	7.9	0.1	53.4%	68.7%
A Marzo 2019	13.5	12.4	6.3	0.0	46.7%	50.8%

Fuente: CONSUCOOP

**Servicios Personales como  
pocentaje del Ingreso Corriente**

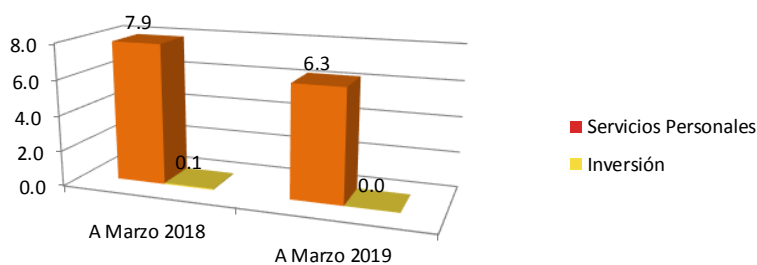


**Servicios Personales como  
pocentaje del Gasto Corriente**



**Gastos por Servicios Personales en relación a la  
Inversión de la Institución**

(Cifras en millones de Lempiras)



*Dirección General de Instituciones Descentralizadas (DGID)*

Informe de Recursos Humanos del Sector Público Descentralizado a Marzo 2019

## INSTITUTO HONDUREÑO PARA LA PREVENCIÓN DEL ALCOHOLISMO, DROGADICCIÓN Y FARMACODEPENDENCIA (IHADFA)

INSTITUTO HONDUREÑO PARA LA PREVENCIÓN DEL ALCOHOLISMO, DROGADICCIÓN Y FARMACODEPENDENCIA (IHADFA)

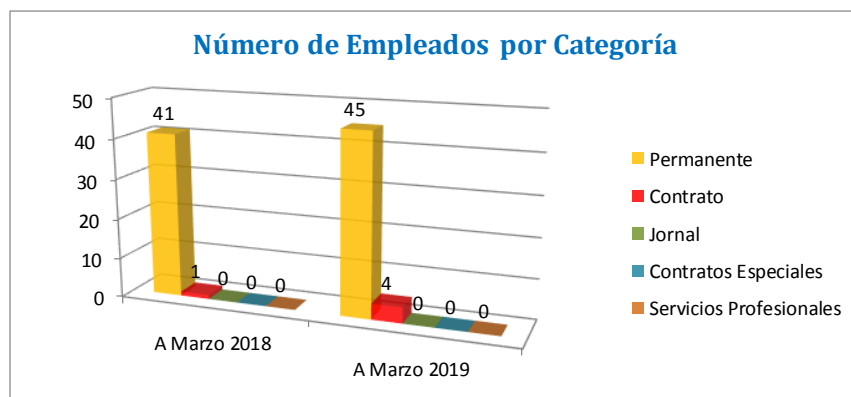
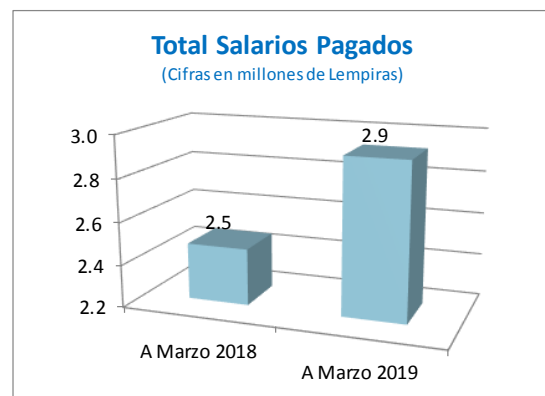
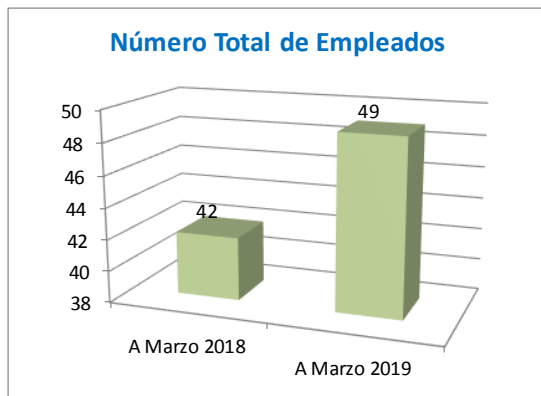
PERSONAL Y SUELDOS PAGADOS

MARZO 2018 - MARZO 2019

(Salarios en millones de Lempiras)

Concepto	A Marzo 2018		A Marzo 2019		Variación Empleados		Variación Sueldos	
	Empleados	Sueldos	Empleados	Sueldos	Absoluta	Relativa	Absoluta	Relativa
Permanente	41	2.5	45	2.9	4	10%	0.4	18%
Contrato	1	0.0	4	0.0	3	300%	0.0	233%
Jornal	0	0.0	0	0.0	0	-	0.0	-
<b>Subtotal</b>	<b>42</b>	<b>2.5</b>	<b>49</b>	<b>2.9</b>	<b>7</b>	<b>17%</b>	<b>0.5</b>	<b>19%</b>
Contratos Especiales	0	0.0	0	0.0	0	-	0.0	-
Servicios Profesionales	0	0.0	0	0.0	0	-	0.0	-
<b>Subtotal</b>	<b>0</b>	<b>0.0</b>	<b>0</b>	<b>0.0</b>	<b>0</b>	<b>-</b>	<b>0.0</b>	<b>-</b>
<b>TOTAL</b>	<b>42</b>	<b>2.5</b>	<b>49</b>	<b>2.9</b>	<b>7</b>	<b>17%</b>	<b>0.5</b>	<b>19%</b>

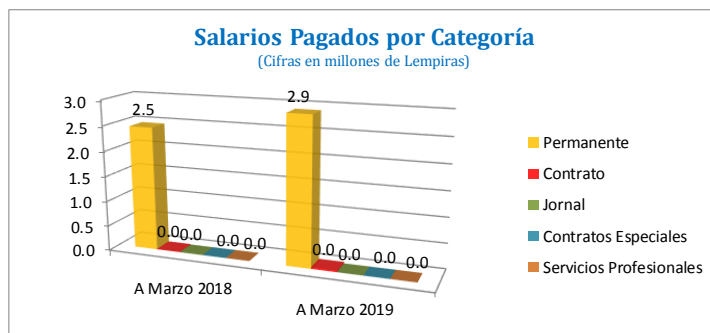
Fuente: IHADFA





*Dirección General de Instituciones Descentralizadas (DGID)*

Informe de Recursos Humanos del Sector Público Descentralizado a Marzo 2019

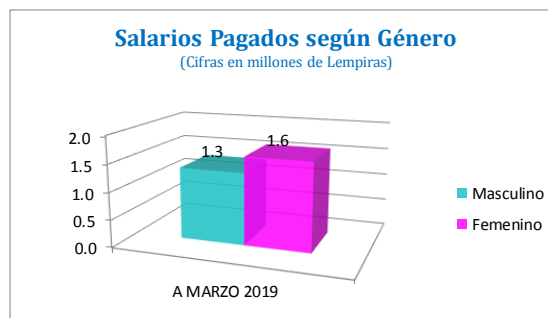
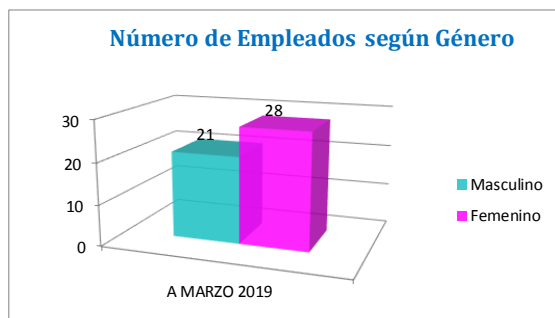


**INSTITUTO HONDUREÑO PARA LA PREVENCIÓN DEL ALCOHOLISMO, DROGADICCIÓN Y FARMACODEPENDENCIA (IHADFA)**  
**PERSONAL Y SUELDOS PAGADOS SEGÚN GÉNERO**  
**A MARZO 2019**

(Salarios en millones de Lempiras)

Concepto	Género Masculino		Género Femenino		Total		% Masculino		% Femenino	
	Plazas	Sueldos	Plazas	Sueldos	Plazas	Sueldos	Plazas	Sueldos	Plazas	Sueldos
Permanente	18	1.3	27	1.6	45	2.9	40%	45%	60%	55%
Contrato	3	0.0	1	0.0	4	0.0	75%	67%	25%	33%
Jornal	0	0.0	0	0.0	0	0.0	-	-	-	-
<b>TOTAL</b>	<b>21</b>	<b>1.3</b>	<b>28</b>	<b>1.6</b>	<b>49</b>	<b>2.9</b>	<b>43%</b>	<b>45%</b>	<b>57%</b>	<b>55%</b>

Fuente: IHADFA



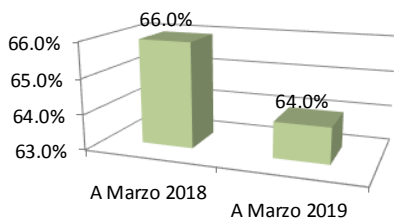
*Dirección General de Instituciones Descentralizadas (DGID)*  
 Informe de Recursos Humanos del Sector Público Descentralizado a Marzo 2019

**INSTITUTO HONDUREÑO PARA LA PREVENCIÓN DEL ALCOHOLISMO, DROGADICCIÓN Y FARMACODEPENDENCIA (IHADFA)**  
**EJECUCIÓN PRESUPUESTARIA ACUMULADA**  
**MARZO 2018 - MARZO 2019**  
 (Cifras en millones de Lempiras)

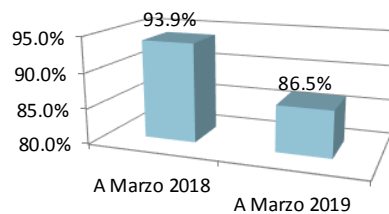
Periodo	Ingreso Corriente	Gasto Corriente	Servicios Personales	Inversión	Relación de los Servicios Personales vs	
					Ingreso Corriente	Gasto Corriente
A Marzo 2018	4.7	3.3	3.1	0.0	66.0%	93.9%
A Marzo 2019	5.0	3.7	3.2	0.0	64.0%	86.5%

Fuente: IHADFA

**Servicios Personales como  
 porcentaje del Ingreso Corriente**

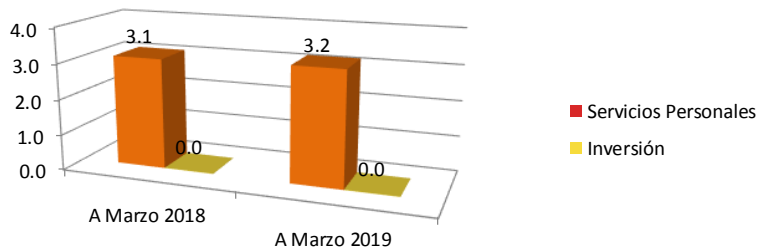


**Servicios Personales como  
 porcentaje del Gasto Corriente**



**Gastos por Servicios Personales en relación a la  
 Inversión de la Institución**

(Cifras en millones de Lempiras)



*Dirección General de Instituciones Descentralizadas (DGID)*

Informe de Recursos Humanos del Sector Público Descentralizado a Marzo 2019

## INSTITUTO DE PREVISIÓN SOCIAL DE LOS EMPLEADOS DE LA UNIVERSIDAD NACIONAL AUTÓNOMA DE HONDURAS (INPREUNAH)

INSTITUTO DE PREVISIÓN SOCIAL DE LOS EMPLEADOS DE LA UNIVERSIDAD NACIONAL AUTÓNOMA DE HONDURAS (INPREUNAH)

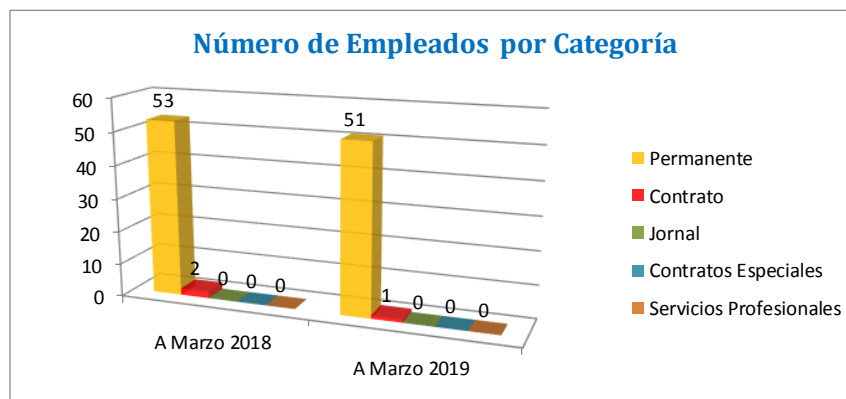
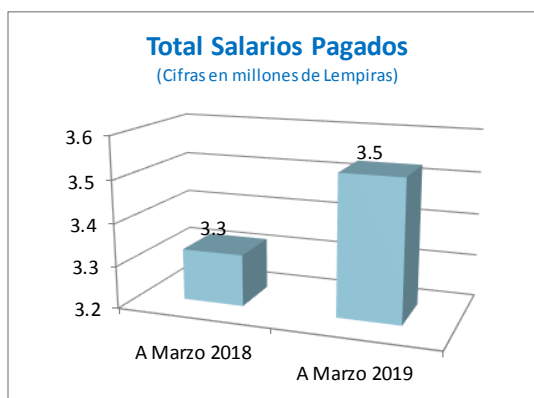
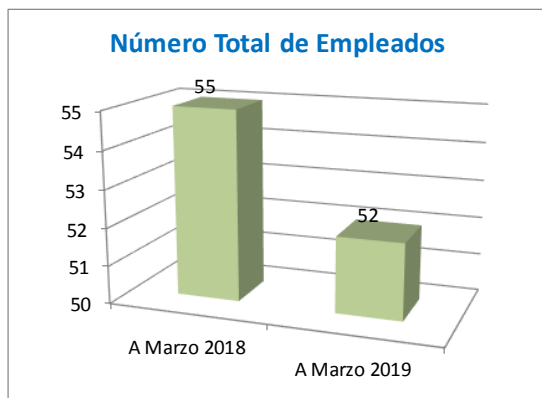
### PERSONAL Y SUELDOS PAGADOS

MARZO 2018 - MARZO 2019

(Salarios en millones de Lempiras)

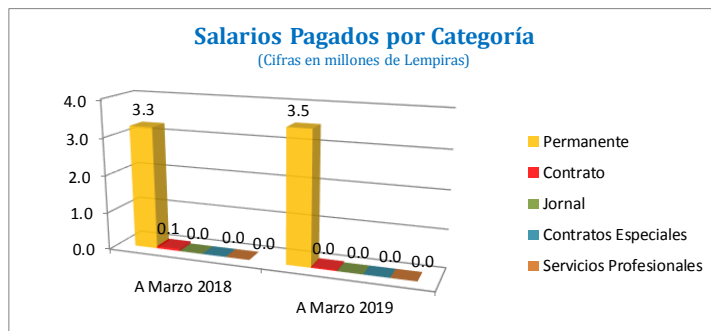
Concepto	A Marzo 2018		A Marzo 2019		Variación Empleados		Variación Sueldos	
	Empleados	Sueldos	Empleados	Sueldos	Absoluta	Relativa	Absoluta	Relativa
Permanente	53	3.3	51	3.5	-2	-4%	0.2	7%
Contrato	2	0.1	1	0.0	-1	-50%	0.0	-50%
Jornal	0	0.0	0	0.0	0	-	0.0	-
<b>Subtotal</b>	<b>55</b>	<b>3.3</b>	<b>52</b>	<b>3.5</b>	<b>-3</b>	<b>-5%</b>	<b>0.2</b>	<b>6%</b>
Contratos Especiales	0	0.0	0	0.0	0	-	0.0	-
Servicios Profesionales	0	0.0	0	0.0	0	-	0.0	-
<b>Subtotal</b>	<b>0</b>	<b>0.0</b>	<b>0</b>	<b>0.0</b>	<b>0</b>	<b>-</b>	<b>0.0</b>	<b>-</b>
<b>TOTAL</b>	<b>55</b>	<b>3.3</b>	<b>52</b>	<b>3.5</b>	<b>-3</b>	<b>-5%</b>	<b>0.2</b>	<b>6%</b>

Fuente: INPREUNAH



*Dirección General de Instituciones Descentralizadas (DGID)*

Informe de Recursos Humanos del Sector Público Descentralizado a Marzo 2019

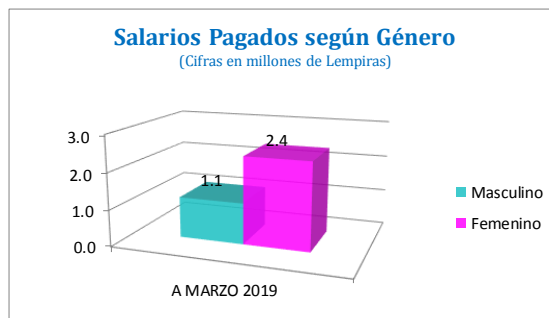
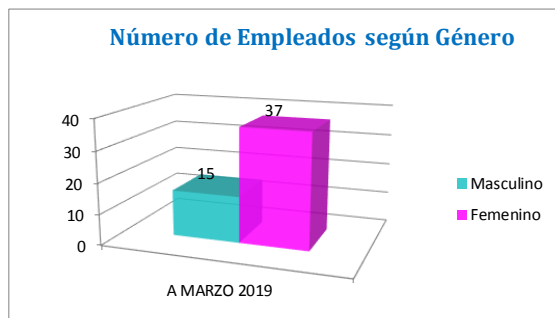


**INSTITUTO DE PREVISIÓN SOCIAL DE LOS EMPLEADOS DE LA UNIVERSIDAD NACIONAL AUTÓNOMA DE HONDURAS (INPREUNAH)**  
**PERSONAL Y SUELDOS PAGADOS SEGÚN GÉNERO**  
**A MARZO 2019**

(Salarios en millones de Lempiras)

Concepto	Género Masculino		Género Femenino		Total		% Masculino		% Femenino	
	Plazas	Sueldos	Plazas	Sueldos	Plazas	Sueldos	Plazas	Sueldos	Plazas	Sueldos
Permanente	14	1.1	37	2.4	51	3.5	27%	31%	73%	69%
Contrato	1	0.0	0	0.0	1	0.0	100%	100%	0%	0%
Jornal	0	0.0	0	0.0	0	0.0	-	-	-	-
<b>TOTAL</b>	<b>15</b>	<b>1.1</b>	<b>37</b>	<b>2.4</b>	<b>52</b>	<b>3.5</b>	<b>29%</b>	<b>32%</b>	<b>71%</b>	<b>68%</b>

Fuente: INPREUNAH



*Dirección General de Instituciones Descentralizadas (DGID)*

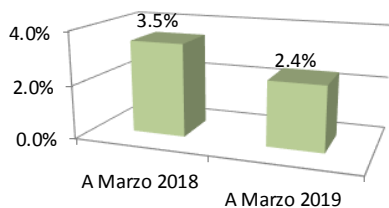
Informe de Recursos Humanos del Sector Público Descentralizado a Marzo 2019

**INSTITUTO DE PREVISIÓN SOCIAL DE LOS EMPLEADOS DE LA UNIVERSIDAD NACIONAL AUTÓNOMA DE HONDURAS (INPREUNAH)**  
**EJECUCIÓN PRESUPUESTARIA ACUMULADA**  
**MARZO 2018 - MARZO 2019**  
 (Cifras en millones de Lempiras)

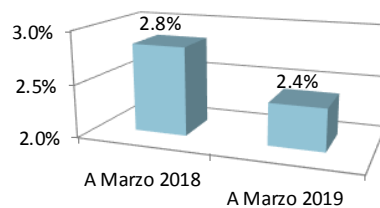
Periodo	Ingreso Corriente	Gasto Corriente	Servicios Personales	Inversión	Relación de los Servicios Personales vs	
					Ingreso Corriente	Gasto Corriente
A Marzo 2018	123.3	151.4	4.3	0.0	3.5%	2.8%
A Marzo 2019	169.7	171.0	4.1	0.0	2.4%	2.4%

Fuente: INPREUNAH

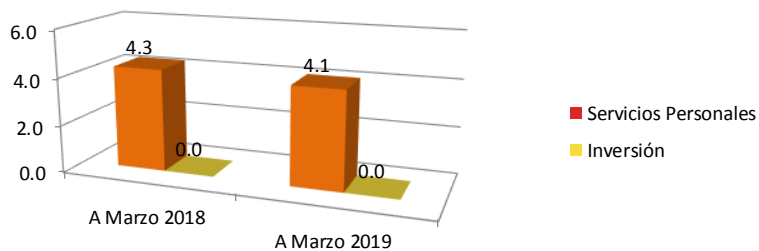
**Servicios Personales como  
pocentaje del Ingreso Corriente**



**Servicios Personales como  
pocentaje del Gasto Corriente**



**Gastos por Servicios Personales en relación a la  
 Inversión de la Institución**  
 (Cifras en millones de Lempiras)



*Dirección General de Instituciones Descentralizadas (DGID)*

Informe de Recursos Humanos del Sector Público Descentralizado a Marzo 2019

## INSTITUTO DE CRÉDITO EDUCATIVO (EDUCREDITO)

### INSTITUTO DE CRÉDITO EDUCATIVO (EDUCREDITO)

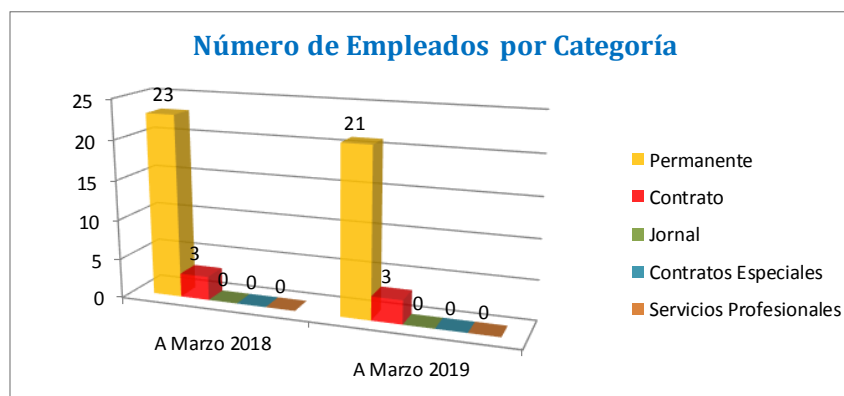
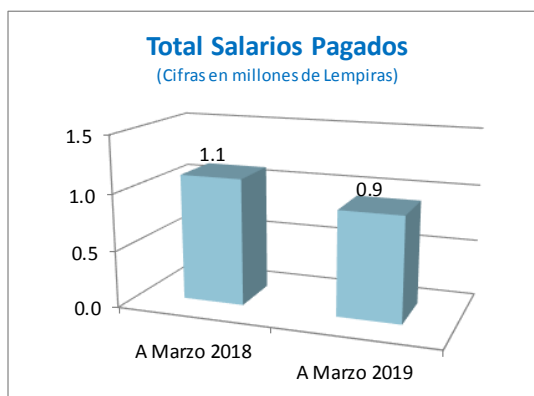
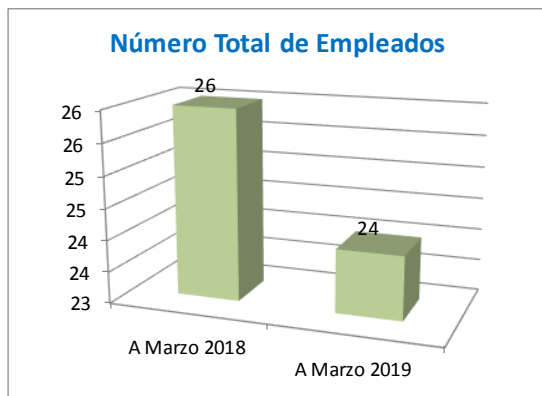
#### PERSONAL Y SUELDOS PAGADOS

**MARZO 2018 - MARZO 2019**

(Salarios en millones de Lempiras)

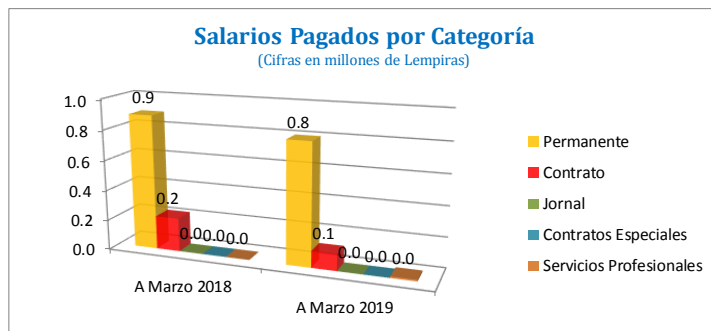
Concepto	A Marzo 2018		A Marzo 2019		Variación Empleados		Variación Sueldos	
	Empleados	Sueldos	Empleados	Sueldos	Absoluta	Relativa	Absoluta	Relativa
Permanente	23	0.9	21	0.8	-2	-9%	-0.1	-10%
Contrato	3	0.2	3	0.1	0	0%	-0.1	-50%
Jornal	0	0.0	0	0.0	0	-	0.0	-
<b>Subtotal</b>	<b>26</b>	<b>1.1</b>	<b>24</b>	<b>0.9</b>	<b>-2</b>	<b>-8%</b>	<b>-0.2</b>	<b>-18%</b>
Contratos Especiales	0	0.0	0	0.0	0	-	0.0	-
Servicios Profesionales	0	0.0	0	0.0	0	-	0.0	-
<b>Subtotal</b>	<b>0</b>	<b>0.0</b>	<b>0</b>	<b>0.0</b>	<b>0</b>	<b>-</b>	<b>0.0</b>	<b>-</b>
<b>TOTAL</b>	<b>26</b>	<b>1.1</b>	<b>24</b>	<b>0.9</b>	<b>-2</b>	<b>-8%</b>	<b>-0.2</b>	<b>-17%</b>

Fuente: EDUCREDITO



*Dirección General de Instituciones Descentralizadas (DGID)*

Informe de Recursos Humanos del Sector Público Descentralizado a Marzo 2019

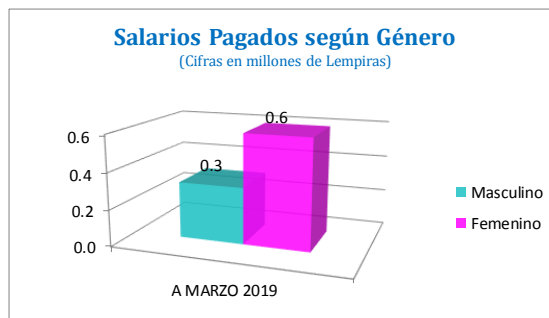
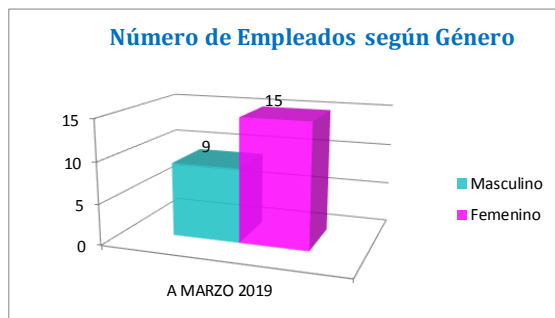


**INSTITUTO DE CRÉDITO EDUCATIVO (EDUCREDITO)  
PERSONAL Y SUELDOS PAGADOS SEGÚN GÉNERO  
A MARZO 2019**

(Salarios en millones de Lempiras)

Concepto	Género Masculino		Género Femenino		Total		% Masculino		% Femenino	
	Plazas	Sueldos	Plazas	Sueldos	Plazas	Sueldos	Plazas	Sueldos	Plazas	Sueldos
Permanente	7	0.3	14	0.5	21	0.8	33%	38%	67%	63%
Contrato	2	0.0	1	0.1	3	0.1	67%	9%	33%	91%
Jornal	0	0.0	0	0.0	0	0.0	-	-	-	-
<b>TOTAL</b>	<b>9</b>	<b>0.3</b>	<b>15</b>	<b>0.6</b>	<b>24</b>	<b>0.9</b>	<b>38%</b>	<b>34%</b>	<b>63%</b>	<b>66%</b>

Fuente: EDUCREDITO



*Dirección General de Instituciones Descentralizadas (DGID)*

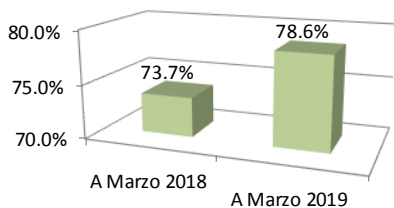
Informe de Recursos Humanos del Sector Público Descentralizado a Marzo 2019

**INSTITUTO DE CRÉDITO EDUCATIVO (EDUCREDITO)**  
**EJECUCIÓN PRESUPUESTARIA ACUMULADA**  
**MARZO 2018 - MARZO 2019**  
 (Cifras en millones de Lempiras)

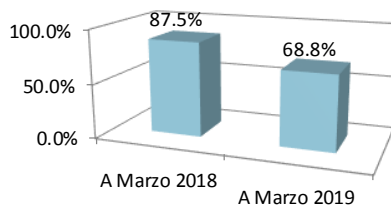
Periodo	Ingreso Corriente	Gasto Corriente	Servicios Personales	Inversión	Relación de los Servicios Personales vs	
					Ingreso Corriente	Gasto Corriente
A Marzo 2018	1.9	1.6	1.4	0.0	73.7%	87.5%
A Marzo 2019	1.4	1.6	1.1	0.0	78.6%	68.8%

Fuente: EDUCREDITO

**Servicios Personales como  
pocentaje del Ingreso Corriente**

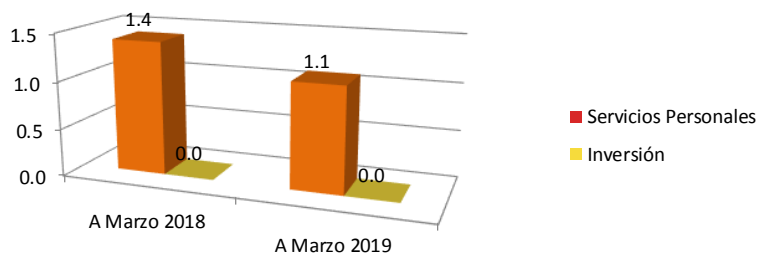


**Servicios Personales como  
pocentaje del Gasto Corriente**



**Gastos por Servicios Personales en relación a la  
Inversión de la Institución**

(Cifras en millones de Lempiras)





*Dirección General de Instituciones Descentralizadas (DGID)*

Informe de Recursos Humanos del Sector Público Descentralizado a Marzo 2019

## FERROCARRIL NACIONAL DE HONDURAS (FNH)

### FERROCARRIL NACIONAL DE HONDURAS (FNH)

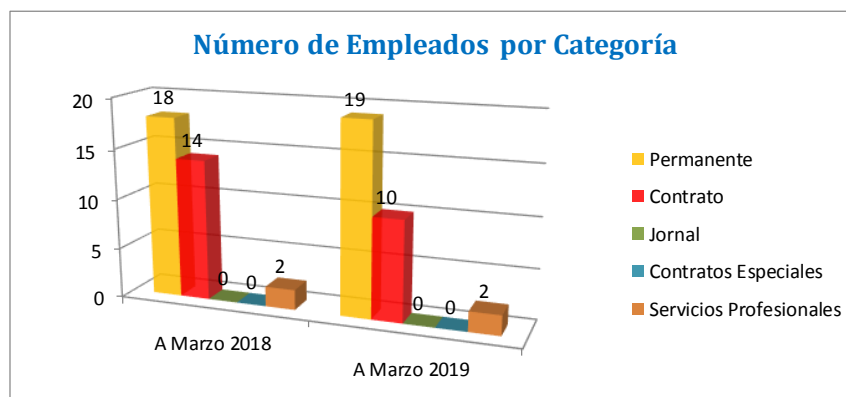
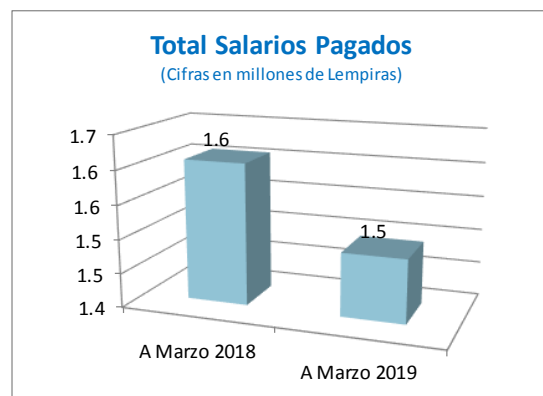
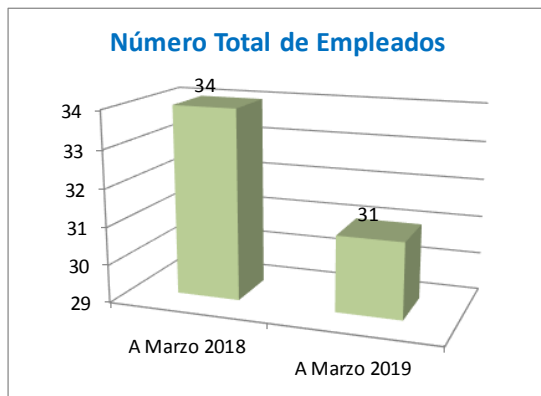
#### PERSONAL Y SUELDOS PAGADOS

**MARZO 2018 - MARZO 2019**

(Salarios en millones de Lempiras)

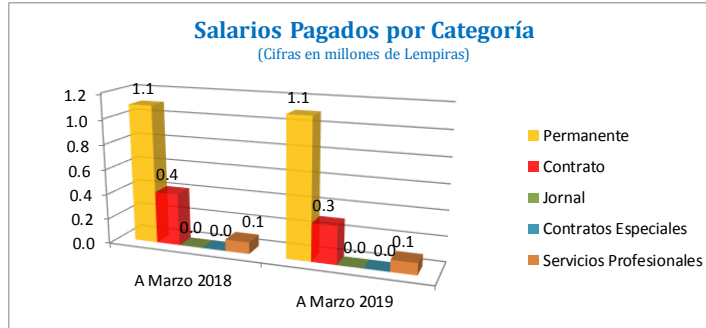
Concepto	A Marzo 2018		A Marzo 2019		Variación Empleados		Variación Sueldos	
	Empleados	Sueldos	Empleados	Sueldos	Absoluta	Relativa	Absoluta	Relativa
Permanente	18	1.1	19	1.1	1	6%	0.0	0%
Contrato	14	0.4	10	0.3	-4	-29%	-0.1	-28%
Jornal	0	0.0	0	0.0	0	-	0.0	-
<b>Subtotal</b>	<b>32</b>	<b>1.5</b>	<b>29</b>	<b>1.4</b>	<b>-3</b>	<b>-9%</b>	<b>-0.1</b>	<b>-8%</b>
Contratos Especiales	0	0.0	0	0.0	0	-	0.0	-
Servicios Profesionales	2	0.1	2	0.1	0	0%	0.0	0%
<b>Subtotal</b>	<b>2</b>	<b>0.1</b>	<b>2</b>	<b>0.1</b>	<b>0</b>	<b>0%</b>	<b>0.0</b>	<b>0%</b>
<b>TOTAL</b>	<b>34</b>	<b>1.6</b>	<b>31</b>	<b>1.5</b>	<b>-3</b>	<b>-9%</b>	<b>-0.1</b>	<b>-7%</b>

Fuente: FNH



*Dirección General de Instituciones Descentralizadas (DGID)*

Informe de Recursos Humanos del Sector Público Descentralizado a Marzo 2019

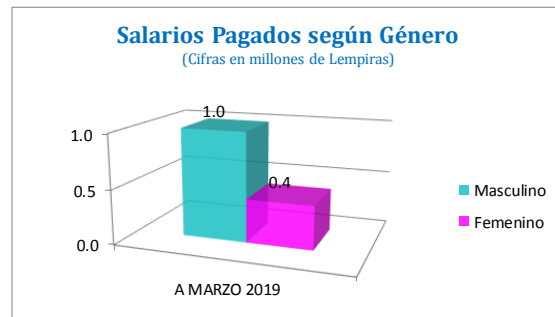
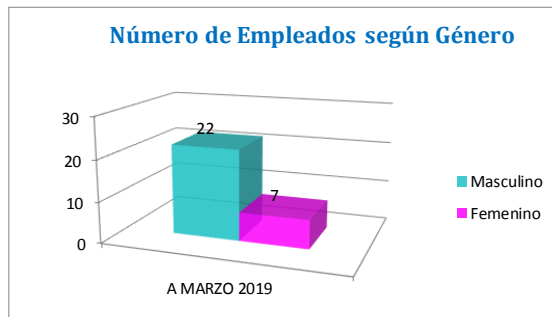


**FERROCARRIL NACIONAL DE HONDURAS (FNH)  
PERSONAL Y SUELDOS PAGADOS SEGÚN GÉNERO  
A MARZO 2019**

(Salarios en millones de Lempiras)

Concepto	Género Masculino		Género Femenino		Total		% Masculino		% Femenino	
	Plazas	Sueldos	Plazas	Sueldos	Plazas	Sueldos	Plazas	Sueldos	Plazas	Sueldos
Permanente	14	0.8	5	0.3	19	1.1	74%	73%	26%	27%
Contrato	8	0.2	2	0.1	10	0.3	80%	67%	20%	33%
Jornal	0	0.0	0	0.0	0	0.0	-	-	-	-
<b>TOTAL</b>	<b>22</b>	<b>1.0</b>	<b>7</b>	<b>0.4</b>	<b>29</b>	<b>1.4</b>	<b>76%</b>	<b>71%</b>	<b>24%</b>	<b>29%</b>

Fuente: FNH



*Dirección General de Instituciones Descentralizadas (DGID)*

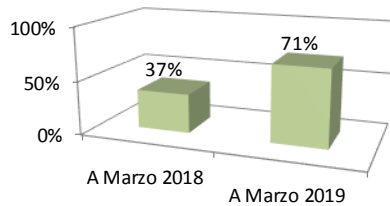
Informe de Recursos Humanos del Sector Público Descentralizado a Marzo 2019

**FERROCARRIL NACIONAL DE HONDURAS (FNH)**  
**EJECUCIÓN PRESUPUESTARIA ACUMULADA**  
**MARZO 2018 - MARZO 2019**  
 (Cifras en millones de Lempiras)

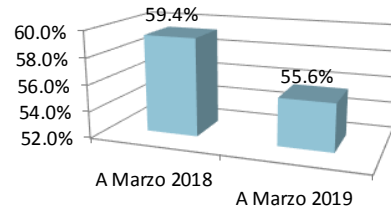
Periodo	Ingreso Corriente	Gasto Corriente	Servicios Personales	Inversión	Relación de los Servicios Personales vs	
					Ingreso Corriente	Gasto Corriente
A Marzo 2018	5.2	3.2	1.9	0.0	37%	59.4%
A Marzo 2019	2.8	3.6	2.0	0.0	71%	55.6%

Fuente: FNH

**Servicios Personales como porcentaje del Ingreso Corriente**

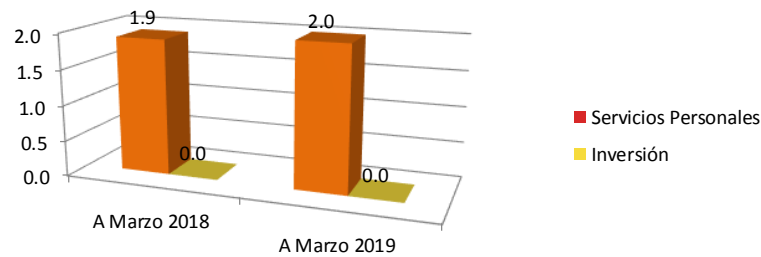


**Servicios Personales como porcentaje del Gasto Corriente**



**Gastos por Servicios Personales en relación a la Inversión de la Institución**

(Cifras en millones de Lempiras)



*Dirección General de Instituciones Descentralizadas (DGID)*

Informe de Recursos Humanos del Sector Público Descentralizado a Marzo 2019

## COMISIÓN PARA LA DEFENSA Y LA PROMOCIÓN DE LA COMPETENCIA (CDPC)

### COMISIÓN PARA LA DEFENSA Y LA PROMOCIÓN DE LA COMPETENCIA (CDPC)

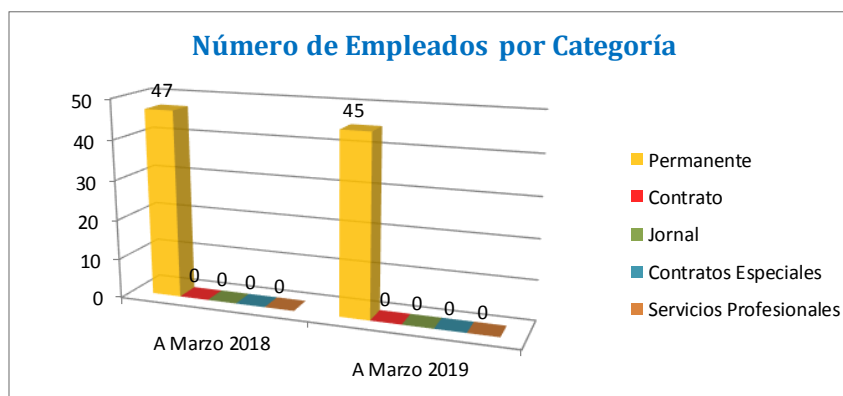
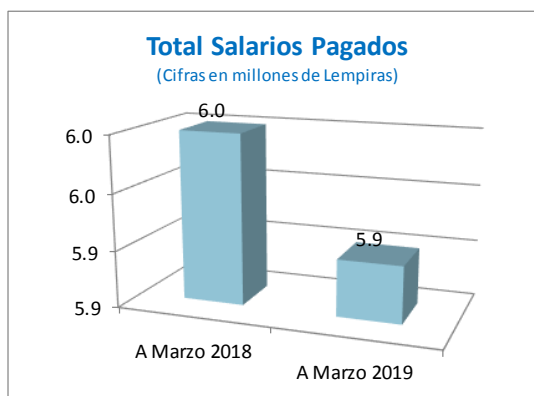
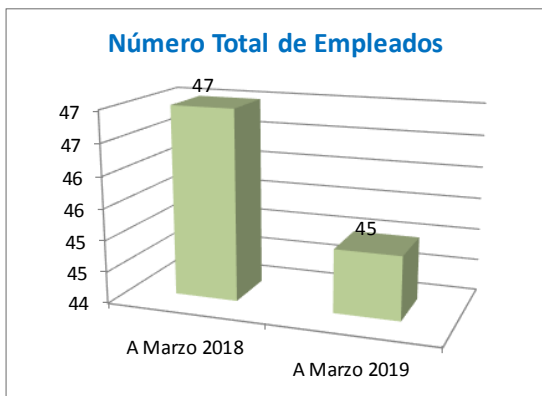
#### PERSONAL Y SUELDOS PAGADOS

**MARZO 2018 - MARZO 2019**

(Salarios en millones de Lempiras)

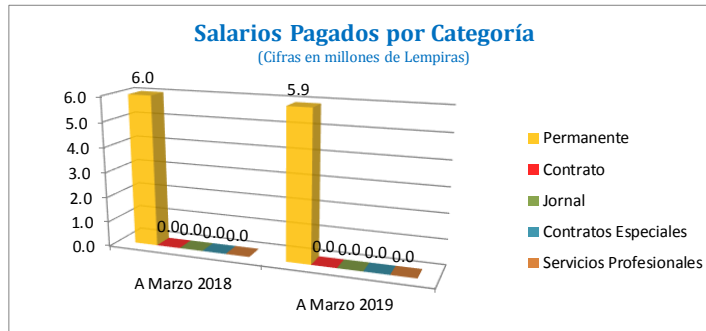
Concepto	A Marzo 2018		A Marzo 2019		Variación Empleados		Variación Sueldos	
	Empleados	Sueldos	Empleados	Sueldos	Absoluta	Relativa	Absoluta	Relativa
Permanente	47	6.0	45	5.9	-2	-4%	-0.1	-2%
Contrato	0	0.0	0	0.0	0	-	0.0	-
Jornal	0	0.0	0	0.0	0	-	0.0	-
<b>Subtotal</b>	<b>47</b>	<b>6.0</b>	<b>45</b>	<b>5.9</b>	<b>-2</b>	<b>-4%</b>	<b>-0.1</b>	<b>-2%</b>
Contratos Especiales	0	0.0	0	0.0	0	-	0.0	-
Servicios Profesionales	0	0.0	0	0.0	0	-	0.0	-
<b>Subtotal</b>	<b>0</b>	<b>0.0</b>	<b>0</b>	<b>0.0</b>	<b>0</b>	<b>-</b>	<b>0.0</b>	<b>-</b>
<b>TOTAL</b>	<b>47</b>	<b>6.0</b>	<b>45</b>	<b>5.9</b>	<b>-2</b>	<b>-4%</b>	<b>-0.1</b>	<b>-2%</b>

Fuente: CDPC



*Dirección General de Instituciones Descentralizadas (DGID)*

Informe de Recursos Humanos del Sector Público Descentralizado a Marzo 2019

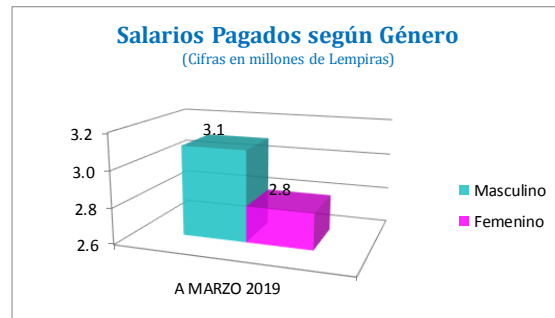
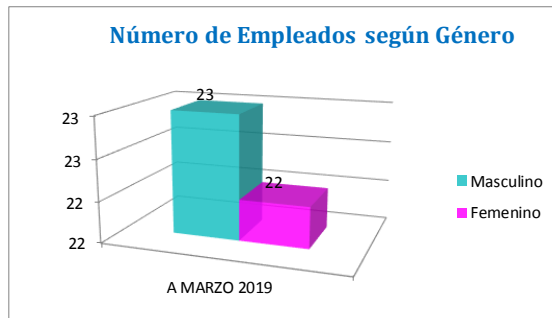


**COMISIÓN PARA LA DEFENSA Y LA PROMOCIÓN DE LA COMPETENCIA (CDPC)**  
**PERSONAL Y SUELDOS PAGADOS SEGÚN GÉNERO**  
**A MARZO 2019**

(Salarios en millones de Lempiras)

Concepto	Género Masculino		Género Femenino		Total		% Masculino		% Femenino	
	Plazas	Sueldos	Plazas	Sueldos	Plazas	Sueldos	Plazas	Sueldos	Plazas	Sueldos
Permanente	23	3.1	22	2.8	45	5.9	51%	53%	49%	47%
Contrato	0	0.0	0	0.0	0	0.0	-	-	-	-
Jornal	0	0.0	0	0.0	0	0.0	-	-	-	-
<b>TOTAL</b>	<b>23</b>	<b>3.1</b>	<b>22</b>	<b>2.8</b>	<b>45</b>	<b>5.9</b>	<b>51%</b>	<b>53%</b>	<b>49%</b>	<b>47%</b>

Fuente: CDPC



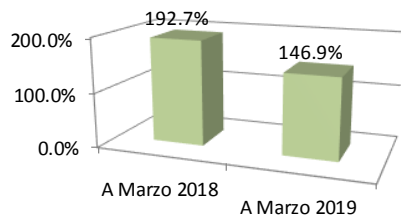
*Dirección General de Instituciones Descentralizadas (DGID)*  
 Informe de Recursos Humanos del Sector Público Descentralizado a Marzo 2019

**COMISIÓN PARA LA DEFENSA Y LA PROMOCIÓN DE LA COMPETENCIA (CDPC)**  
**EJECUCIÓN PRESUPUESTARIA ACUMULADA**  
**MARZO 2018 - MARZO 2019**  
 (Cifras en millones de Lempiras)

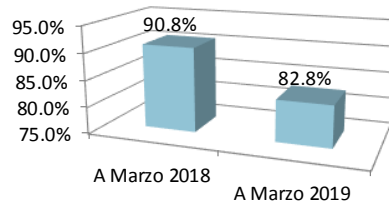
Periodo	Ingreso Corriente	Gasto Corriente	Servicios Personales	Inversión	Relación de los Servicios Personales vs	
					Ingreso Corriente	Gasto Corriente
A Marzo 2018	4.1	8.7	7.9	0.0	192.7%	90.8%
A Marzo 2019	4.9	8.7	7.2	0.0	146.9%	82.8%

Fuente: CDPC

**Servicios Personales como  
 porcentaje del Ingreso Corriente**

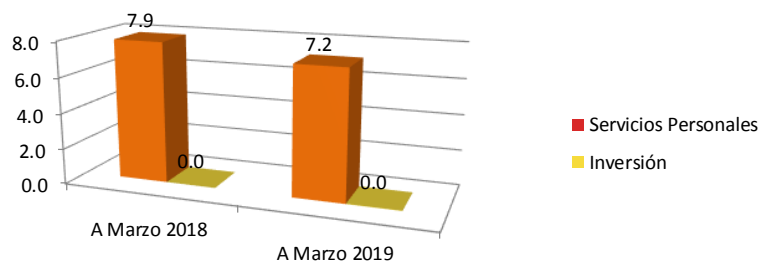


**Servicios Personales como  
 porcentaje del Gasto Corriente**



**Gastos por Servicios Personales en relación a la  
 Inversión de la Institución**

(Cifras en millones de Lempiras)



*Dirección General de Instituciones Descentralizadas (DGID)*

Informe de Recursos Humanos del Sector Público Descentralizado a Marzo 2019

## CONFEDERACIÓN DEPORTIVA AUTÓNOMA DE HONDURAS (CONDEPAH)

### CONFEDERACIÓN DEPORTIVA AUTÓNOMA DE HONDURAS (CONDEPAH)

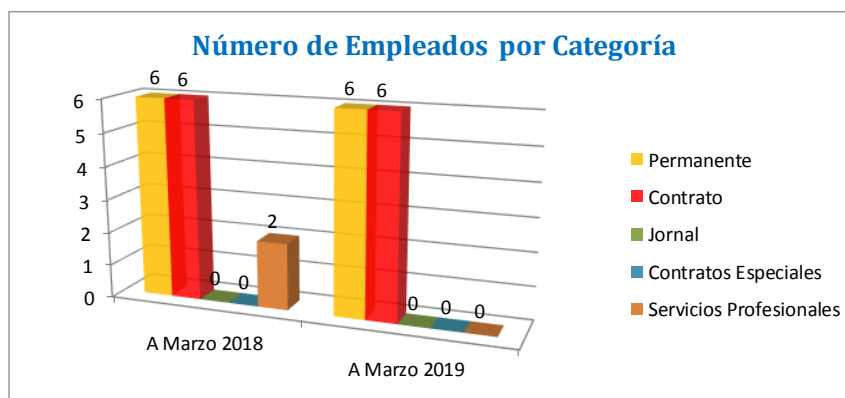
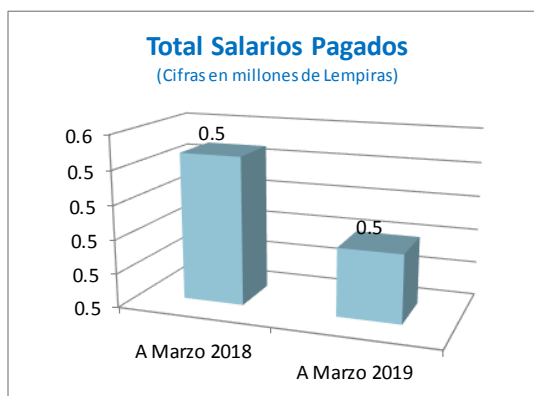
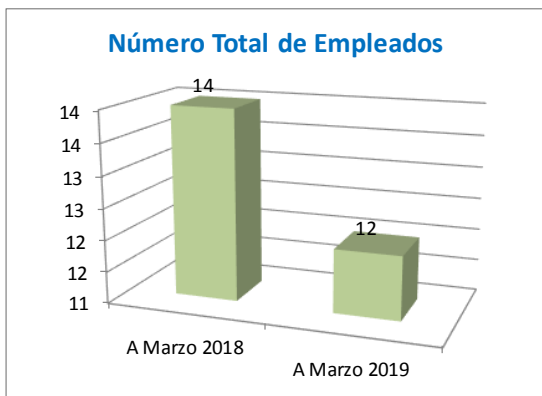
#### PERSONAL Y SUELDOS PAGADOS

MARZO 2018 - MARZO 2019

(Salarios en millones de Lempiras)

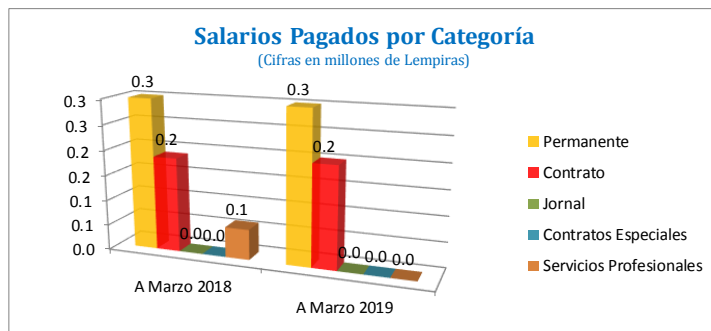
Concepto	A Marzo 2018		A Marzo 2019		Variación Empleados		Variación Sueldos	
	Empleados	Sueldos	Empleados	Sueldos	Absoluta	Relativa	Absoluta	Relativa
Permanente	6	0.3	6	0.3	0	0%	0.0	0%
Contrato	6	0.2	6	0.2	0	0%	0.0	7%
Jornal	0	0.0	0	0.0	0	-	0.0	-
<b>Subtotal</b>	<b>12</b>	<b>0.5</b>	<b>12</b>	<b>0.5</b>	<b>0</b>	<b>0%</b>	<b>0.0</b>	<b>3%</b>
Contratos Especiales	0	0.0	0	0.0	0	-	0.0	-
Servicios Profesionales	2	0.1	0	0.0	-2	-100%	-0.1	-100%
<b>Subtotal</b>	<b>2</b>	<b>0.1</b>	<b>0</b>	<b>0.0</b>	<b>-2</b>	<b>-100%</b>	<b>-0.1</b>	<b>-100%</b>
<b>TOTAL</b>	<b>14</b>	<b>0.5</b>	<b>12</b>	<b>0.5</b>	<b>-2</b>	<b>-14%</b>	<b>0.0</b>	<b>-9%</b>

Fuente: CONDEPAH



*Dirección General de Instituciones Descentralizadas (DGID)*

Informe de Recursos Humanos del Sector Público Descentralizado a Marzo 2019

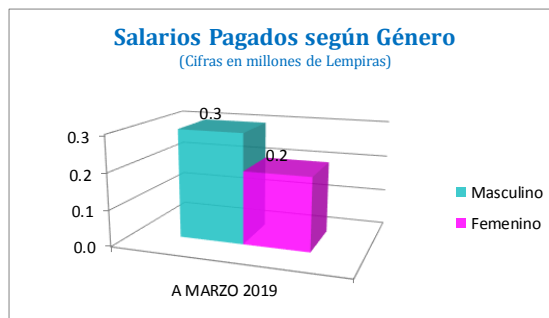
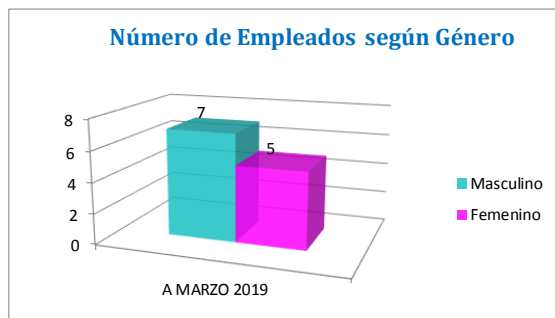


**CONFEDERACIÓN DEPORTIVA AUTÓNOMA DE HONDURAS (CONDEPAH)**  
**PERSONAL Y SUELDOS PAGADOS SEGÚN GÉNERO**  
**A MARZO 2019**

(Salarios en millones de Lempiras)

Concepto	Género Masculino		Género Femenino		Total		% Masculino		% Femenino	
	Plazas	Sueldos	Plazas	Sueldos	Plazas	Sueldos	Plazas	Sueldos	Plazas	Sueldos
Permanente	3	0.2	3	0.1	6	0.3	50%	67%	50%	33%
Contrato	4	0.1	2	0.1	6	0.2	67%	50%	33%	50%
Jornal	0	0.0	0	0.0	0	0.0	-	-	-	-
<b>TOTAL</b>	<b>7</b>	<b>0.3</b>	<b>5</b>	<b>0.2</b>	<b>12</b>	<b>0.5</b>	<b>58%</b>	<b>60%</b>	<b>42%</b>	<b>40%</b>

Fuente: CONDEPAH





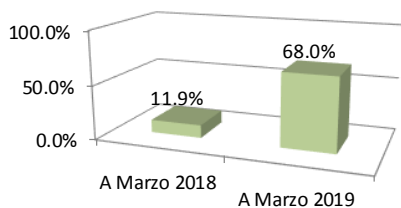
*Dirección General de Instituciones Descentralizadas (DGID)*  
 Informe de Recursos Humanos del Sector Público Descentralizado a Marzo 2019

**CONFEDERACIÓN DEPORTIVA AUTÓNOMA DE HONDURAS (CONDEPAH)**  
**EJECUCIÓN PRESUPUESTARIA ACUMULADA**  
**MARZO 2018 - MARZO 2019**  
 (Cifras en millones de Lempiras)

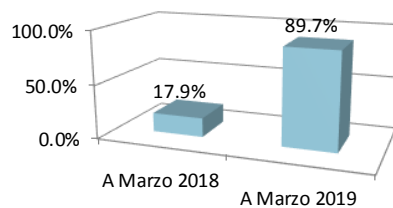
Periodo	Ingreso Corriente	Gasto Corriente	Servicios Personales	Inversión	Relación de los Servicios Personales vs	
					Ingreso Corriente	Gasto Corriente
A Marzo 2018	4.2	2.8	0.5	0.0	11.9%	17.9%
A Marzo 2019	12.8	9.7	8.7	0.1	68.0%	89.7%

Fuente: CONDEPAH

**Servicios Personales como  
 porcentaje del Ingreso Corriente**

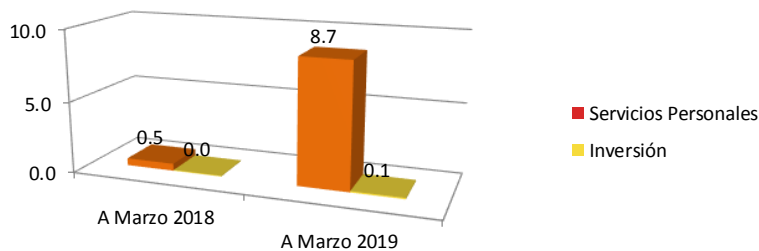


**Servicios Personales como  
 porcentaje del Gasto Corriente**



**Gastos por Servicios Personales en relación a la  
 Inversión de la Institución**

(Cifras en millones de Lempiras)



*Dirección General de Instituciones Descentralizadas (DGID)*

Informe de Recursos Humanos del Sector Público Descentralizado a Marzo 2019

## UNIVERSIDAD NACIONAL DE AGRICULTURA (UNAG)

### UNIVERSIDAD NACIONAL DE AGRICULTURA (UNAG)

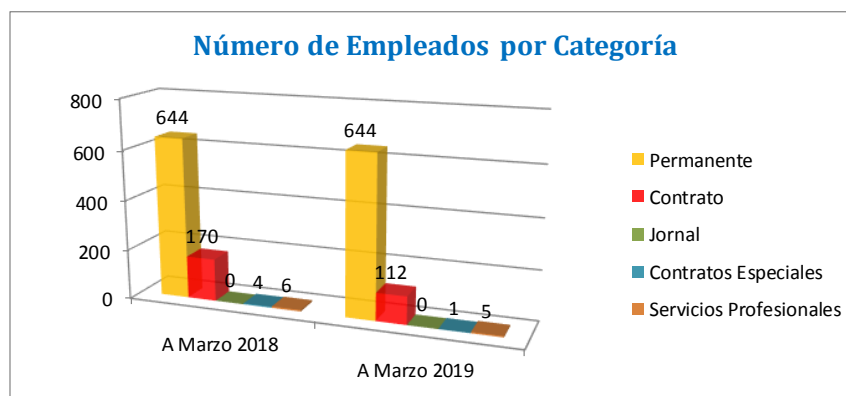
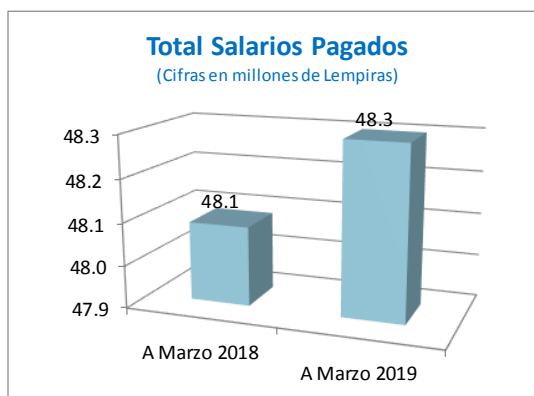
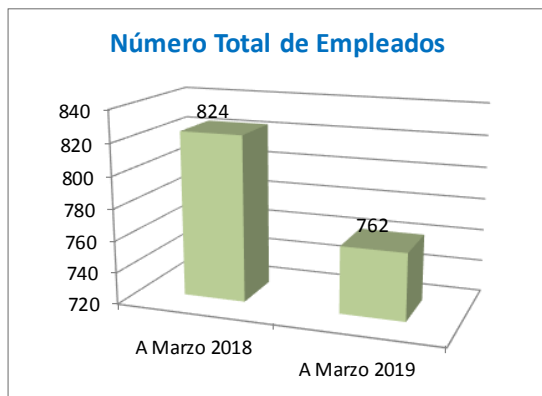
#### PERSONAL Y SUELDOS PAGADOS

**MARZO 2018 - MARZO 2019**

(Salarios en millones de Lempiras)

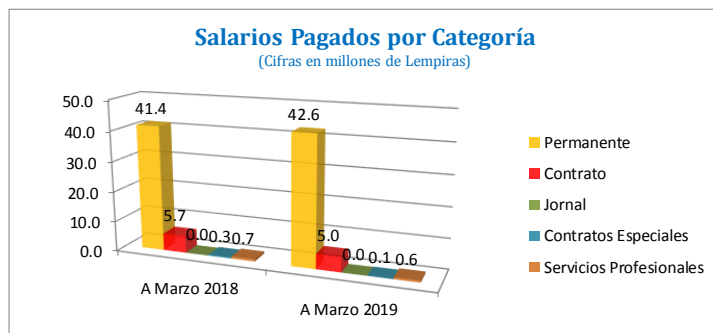
Concepto	A Marzo 2018		A Marzo 2019		Variación Empleados		Variación Sueldos	
	Empleados	Sueldos	Empleados	Sueldos	Absoluta	Relativa	Absoluta	Relativa
Permanente	644	41.4	644	42.6	0	0%	1.2	3%
Contrato	170	5.7	112	5.0	-58	-34%	-0.7	-12%
Jornal	0	0.0	0	0.0	0	-	0.0	-
<b>Subtotal</b>	<b>814</b>	<b>47.1</b>	<b>756</b>	<b>47.6</b>	<b>-58</b>	<b>-7%</b>	<b>0.5</b>	<b>1%</b>
Contratos Especiales	4	0.3	1	0.1	-3	-75%	-0.2	-67%
Servicios Profesionales	6	0.7	5	0.6	-1	-17%	-0.1	-14%
<b>Subtotal</b>	<b>10</b>	<b>1.0</b>	<b>6</b>	<b>0.7</b>	<b>-4</b>	<b>-40%</b>	<b>-0.3</b>	<b>-30%</b>
<b>TOTAL</b>	<b>824</b>	<b>48.1</b>	<b>762</b>	<b>48.3</b>	<b>-62</b>	<b>-8%</b>	<b>0.2</b>	<b>0%</b>

Fuente: UNA



*Dirección General de Instituciones Descentralizadas (DGID)*

Informe de Recursos Humanos del Sector Público Descentralizado a Marzo 2019

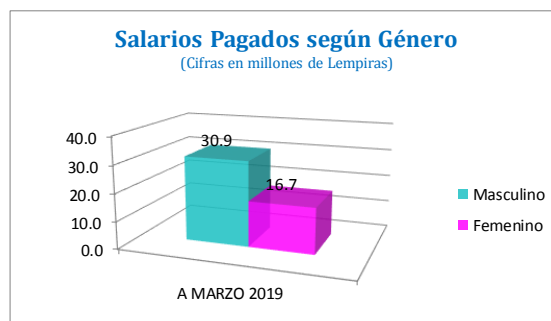
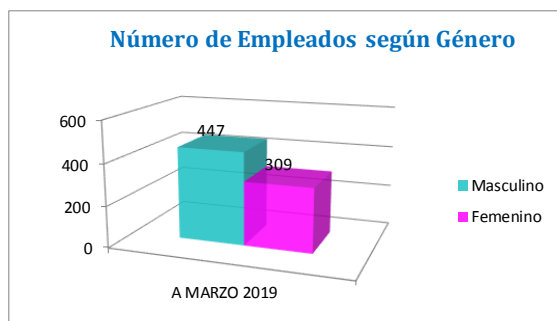


**UNIVERSIDAD NACIONAL DE AGRICULTURA (UNAG)  
PERSONAL Y SUELDOS PAGADOS SEGÚN GÉNERO  
A MARZO 2019**

(Salarios en millones de Lempiras)

Concepto	Género Masculino		Género Femenino		Total		% Masculino		% Femenino	
	Plazas	Sueldos	Plazas	Sueldos	Plazas	Sueldos	Plazas	Sueldos	Plazas	Sueldos
Permanente	387	28.1	257	14.5	644	42.6	60%	66%	40%	34%
Contrato	60	2.8	52	2.2	112	5.0	54%	56%	46%	44%
Jornal	0	0.0	0	0.0	0	0.0	-	-	-	-
<b>TOTAL</b>	<b>447</b>	<b>30.9</b>	<b>309</b>	<b>16.7</b>	<b>756</b>	<b>47.6</b>	<b>59%</b>	<b>65%</b>	<b>41%</b>	<b>35%</b>

Fuente: UNA



*Dirección General de Instituciones Descentralizadas (DGID)*

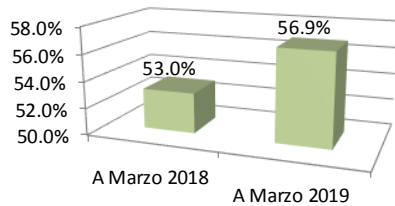
Informe de Recursos Humanos del Sector Público Descentralizado a Marzo 2019

**UNIVERSIDAD NACIONAL DE AGRICULTURA (UNAG)**  
**EJECUCIÓN PRESUPUESTARIA ACUMULADA**  
**MARZO 2018 - MARZO 2019**  
 (Cifras en millones de Lempiras)

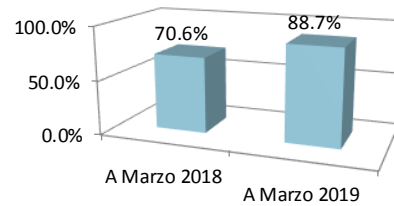
Periodo	Ingreso Corriente	Gasto Corriente	Servicios Personales	Inversión	Relación de los Servicios Personales vs	
					Ingreso Corriente	Gasto Corriente
A Marzo 2018	79.4	59.6	42.1	0.3	53.0%	70.6%
A Marzo 2019	111.5	71.5	63.4	5.3	56.9%	88.7%

Fuente: UNA

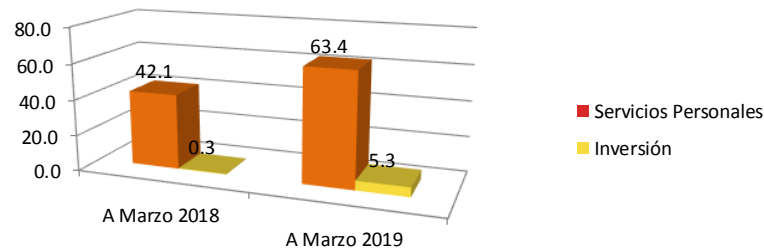
**Servicios Personales como  
pocentaje del Ingreso Corriente**



**Servicios Personales como  
pocentaje del Gasto Corriente**



**Gastos por Servicios Personales en relación a la  
 Inversión de la Institución**  
 (Cifras en millones de Lempiras)



*Dirección General de Instituciones Descentralizadas (DGID)*

Informe de Recursos Humanos del Sector Público Descentralizado a Marzo 2019

## COMITÉ NACIONAL DE PREVENCIÓN CONTRA LA TORTURA, TRATOS CRUELES INHUMANOS O DEGRADANTES (CONAPREV)

**COMITÉ NACIONAL DE PREVENCIÓN CONTRA LA TORTURA, TRATOS CRUELES INHUMANOS O DEGRADANTES (CONAPREV)**

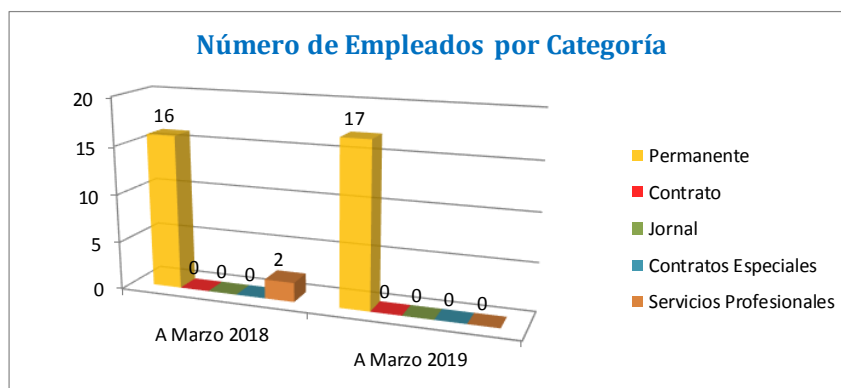
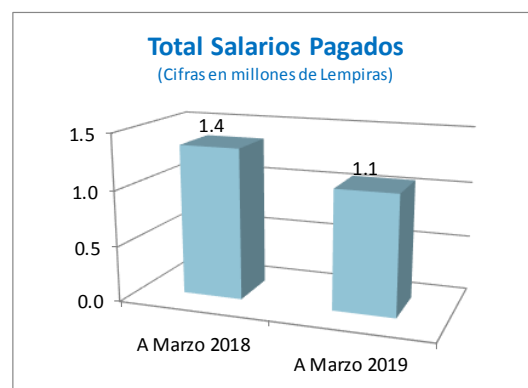
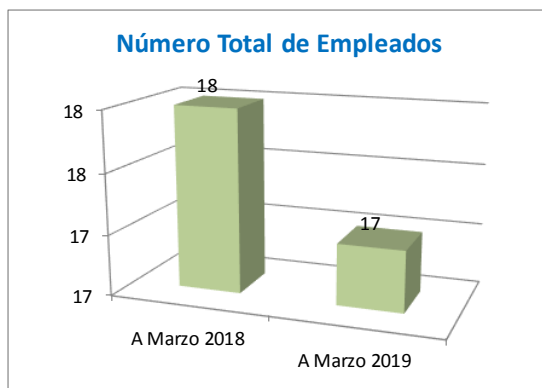
**PERSONAL Y SUELDOS PAGADOS**

**MARZO 2018 - MARZO 2019**

(Salarios en millones de Lempiras)

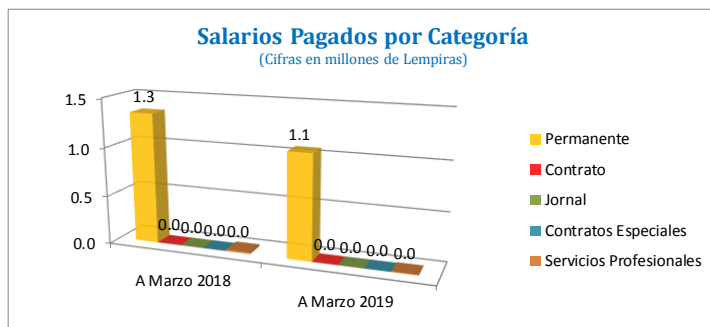
Concepto	A Marzo 2018		A Marzo 2019		Variación Empleados		Variación Sueldos	
	Empleados	Sueldos	Empleados	Sueldos	Absoluta	Relativa	Absoluta	Relativa
Permanente	16	1.3	17	1.1	1	6%	-0.3	-20%
Contrato	0	0.0	0	0.0	0	-	0.0	-
Jornal	0	0.0	0	0.0	0	-	0.0	-
<b>Subtotal</b>	<b>16</b>	<b>1.3</b>	<b>17</b>	<b>1.1</b>	<b>1</b>	<b>6%</b>	<b>-0.3</b>	<b>-20%</b>
Contratos Especiales	0	0.0	0	0.0	0	-	0.0	-
Servicios Profesionales	2	0.0	0	0.0	-2	-100%	0.0	-65%
<b>Subtotal</b>	<b>2</b>	<b>0.0</b>	<b>0</b>	<b>0.0</b>	<b>-2</b>	<b>-100%</b>	<b>0.0</b>	<b>-65%</b>
<b>TOTAL</b>	<b>18</b>	<b>1.4</b>	<b>17</b>	<b>1.1</b>	<b>-1</b>	<b>-6%</b>	<b>-0.3</b>	<b>-21%</b>

Fuente: CONAPREV



*Dirección General de Instituciones Descentralizadas (DGID)*

Informe de Recursos Humanos del Sector Público Descentralizado a Marzo 2019

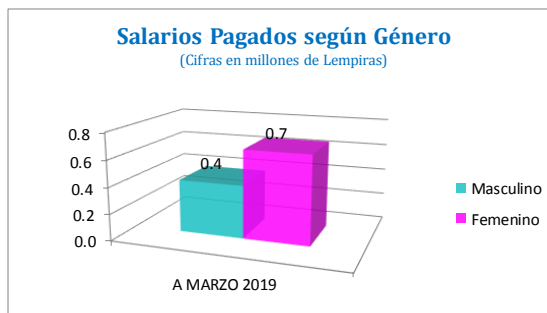
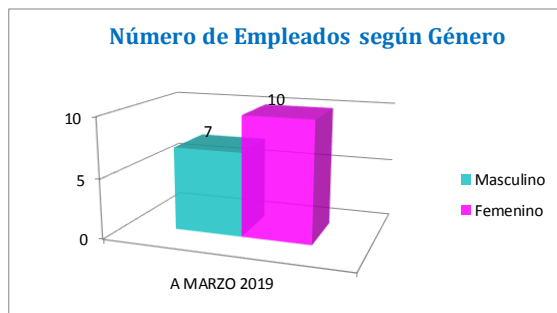


**COMITÉ NACIONAL DE PREVENCIÓN CONTRA LA TORTURA, TRATOS CRUELES INHUMANOS O DEGRADANTES (CONAPREV)**  
**PERSONAL Y SUELDOS PAGADOS SEGÚN GÉNERO**  
**A MARZO 2019**

(Salarios en millones de Lempiras)

Concepto	Género Masculino		Género Femenino		Total		% Masculino		% Femenino	
	Plazas	Sueldos	Plazas	Sueldos	Plazas	Sueldos	Plazas	Sueldos	Plazas	Sueldos
Permanente	7	0.4	10	0.7	17	1.1	41%	37%	59%	63%
Contrato	0	0.0	0	0.0	0	0.0	-	-	-	-
Jornal	0	0.0	0	0.0	0	0.0	-	-	-	-
<b>TOTAL</b>	<b>7</b>	<b>0.4</b>	<b>10</b>	<b>0.7</b>	<b>17</b>	<b>1.1</b>	<b>41%</b>	<b>37%</b>	<b>59%</b>	<b>63%</b>

Fuente: CONAPREV



*Dirección General de Instituciones Descentralizadas (DGID)*

Informe de Recursos Humanos del Sector Público Descentralizado a Marzo 2019

**COMITÉ NACIONAL DE PREVENCIÓN CONTRA LA TORTURA, TRATOS CRUELES INHUMANOS O DEGRADANTES  
(CONAPREV)**

**EJECUCIÓN PRESUPUESTARIA ACUMULADA**

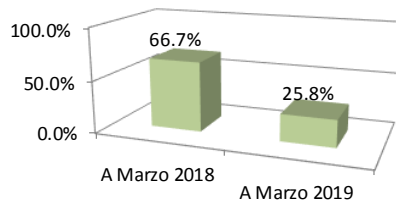
**MARZO 2018 - MARZO 2019**

(Cifras en millones de Lempiras)

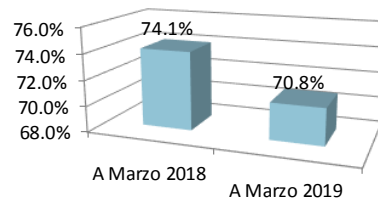
Periodo	Ingreso Corriente	Gasto Corriente	Servicios Personales	Inversión	Relación de los Servicios Personales vs	
					Ingreso Corriente	Gasto Corriente
A Marzo 2018	3.0	2.7	2.0	0	66.7%	74.1%
A Marzo 2019	6.6	2.4	1.7	0	25.8%	70.8%

Fuente: CONAPREV

**Servicios Personales como  
porcentaje del Ingreso Corriente**

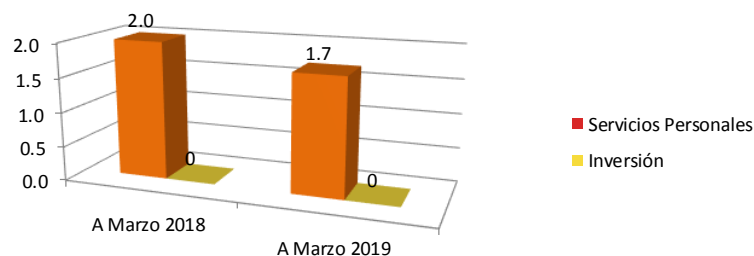


**Servicios Personales como  
porcentaje del Gasto Corriente**



**Gastos por Servicios Personales en relación a la Inversión  
de la Institución**

(Cifras en millones de Lempiras)



*Dirección General de Instituciones Descentralizadas (DGID)*

Informe de Recursos Humanos del Sector Público Descentralizado a Marzo 2019

## UNIVERSIDAD NACIONAL DE CIENCIAS FORESTALES (UNACIFOR)

### UNIVERSIDAD NACIONAL DE CIENCIAS FORESTALES (UNACIFOR)

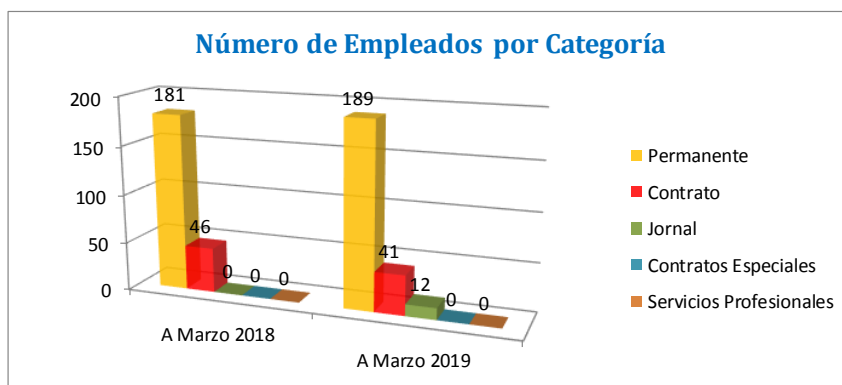
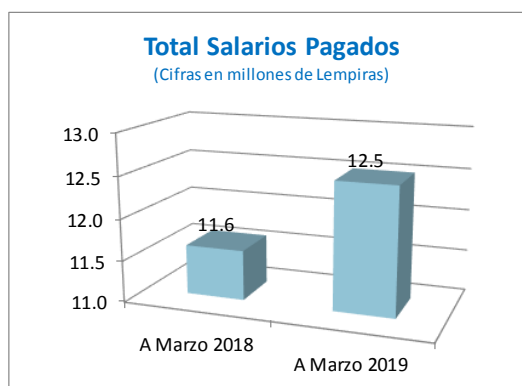
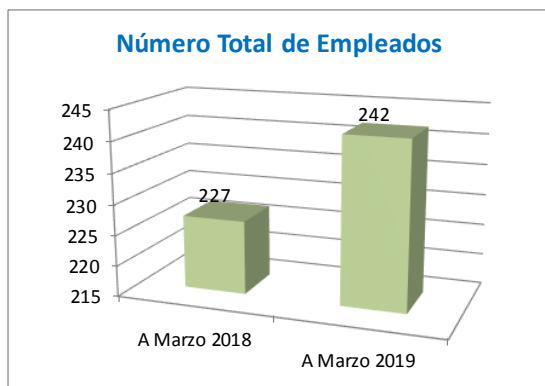
#### PERSONAL Y SUELDOS PAGADOS

**MARZO 2018 - MARZO 2019**

(Salarios en millones de Lempiras)

Concepto	A Marzo 2018		A Marzo 2019		Variación Empleados		Variación Sueldos	
	Empleados	Sueldos	Empleados	Sueldos	Absoluta	Relativa	Absoluta	Relativa
Permanente	181	10.2	189	10.9	8	4%	0.7	7%
Contrato	46	1.4	41	1.3	-5	-11%	-0.1	-7%
Jornal	0	0.0	12	0.3	12	-	0.3	-
<b>Subtotal</b>	<b>227</b>	<b>11.6</b>	<b>242</b>	<b>12.5</b>	<b>15</b>	<b>7%</b>	<b>0.9</b>	<b>8%</b>
Contratos Especiales	0	0.0	0	0.0	0	-	0.0	-
Servicios Profesionales	0	0.0	0	0.0	0	-	0.0	-
<b>Subtotal</b>	<b>0</b>	<b>0.0</b>	<b>0</b>	<b>0.0</b>	<b>0</b>	<b>-</b>	<b>0.0</b>	<b>-</b>
<b>TOTAL</b>	<b>227</b>	<b>11.6</b>	<b>242</b>	<b>12.5</b>	<b>15</b>	<b>7%</b>	<b>0.9</b>	<b>8%</b>

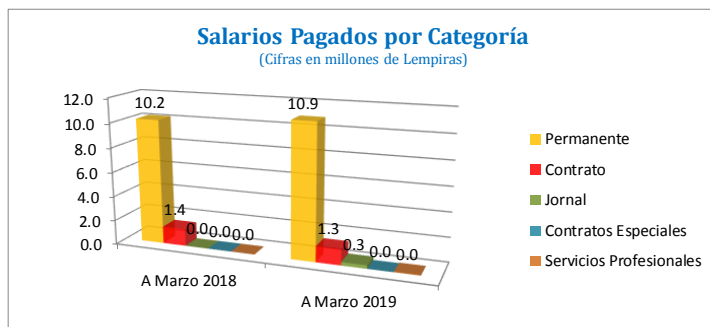
Fuente: UNACIFOR





*Dirección General de Instituciones Descentralizadas (DGID)*

Informe de Recursos Humanos del Sector Público Descentralizado a Marzo 2019

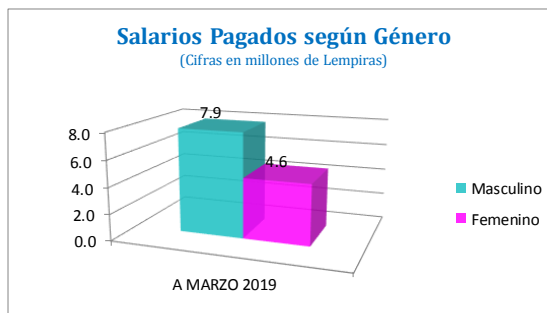
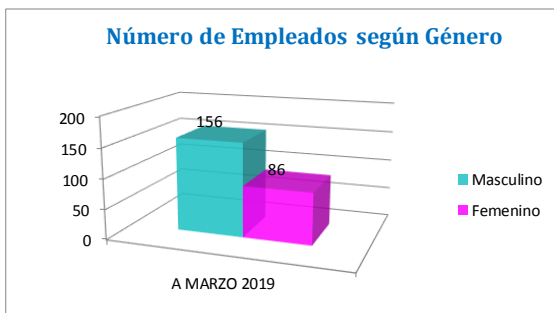


**UNIVERSIDAD NACIONAL DE CIENCIAS FORESTALES (UNACIFOR)**  
**PERSONAL Y SUELDOS PAGADOS SEGÚN GÉNERO**  
**A MARZO 2019**

(Salarios en millones de Lempiras)

Concepto	Género Masculino		Género Femenino		Total		% Masculino		% Femenino	
	Plazas	Sueldos	Plazas	Sueldos	Plazas	Sueldos	Plazas	Sueldos	Plazas	Sueldos
Permanente	113	6.6	76	4.3	189	10.9	60%	61%	40%	39%
Contrato	34	1.1	7	0.2	41	1.3	83%	85%	17%	15%
Jornal	9	0.2	3	0.1	12	0.3	75%	71%	25%	29%
<b>TOTAL</b>	<b>156</b>	<b>7.9</b>	<b>86</b>	<b>4.6</b>	<b>242</b>	<b>12.5</b>	<b>64%</b>	<b>63%</b>	<b>36%</b>	<b>37%</b>

Fuente: UNACIFOR



*Dirección General de Instituciones Descentralizadas (DGID)*

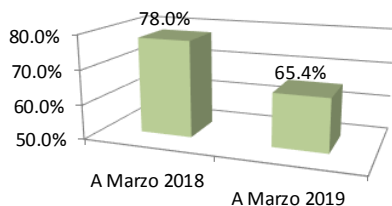
Informe de Recursos Humanos del Sector Público Descentralizado a Marzo 2019

**UNIVERSIDAD NACIONAL DE CIENCIAS FORESTALES (UNACIFOR)**  
**EJECUCIÓN PRESUPUESTARIA ACUMULADA**  
**MARZO 2018 - MARZO 2019**  
(Cifras en millones de Lempiras)

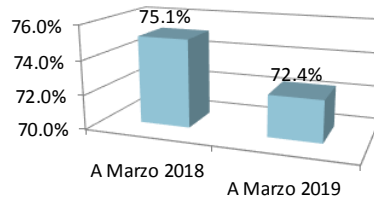
Periodo	Ingreso Corriente	Gasto Corriente	Servicios Personales	Inversión	Relación de los Servicios Personales vs	
					Ingreso Corriente	Gasto Corriente
A Marzo 2018	18.6	19.3	14.5	0.1	78.0%	75.1%
A Marzo 2019	25.7	23.2	16.8	2.1	65.4%	72.4%

Fuente: UNACIFOR

**Servicios Personales como  
pocentaje del Ingreso Corriente**

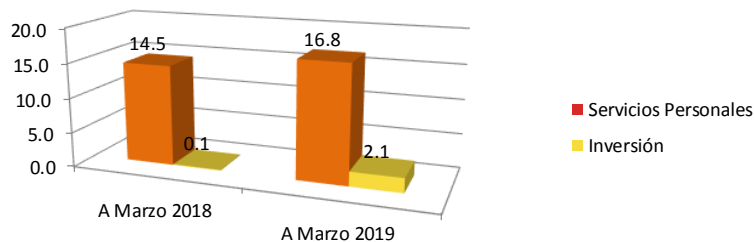


**Servicios Personales como  
pocentaje del Gasto Corriente**



**Gastos por Servicios Personales en relación a la Inversión  
de la Institución**

(Cifras en millones de Lempiras)



*Dirección General de Instituciones Descentralizadas (DGID)*

Informe de Recursos Humanos del Sector Público Descentralizado a Marzo 2019

## INSTITUTO HONDUREÑO DE CIENCIA, TECNOLOGIA Y LA INNOVACION (IHCIETI)

### INSTITUTO HONDUREÑO DE CIENCIA TECNOLOGIA Y LA INNOVACION (IHCIETI)

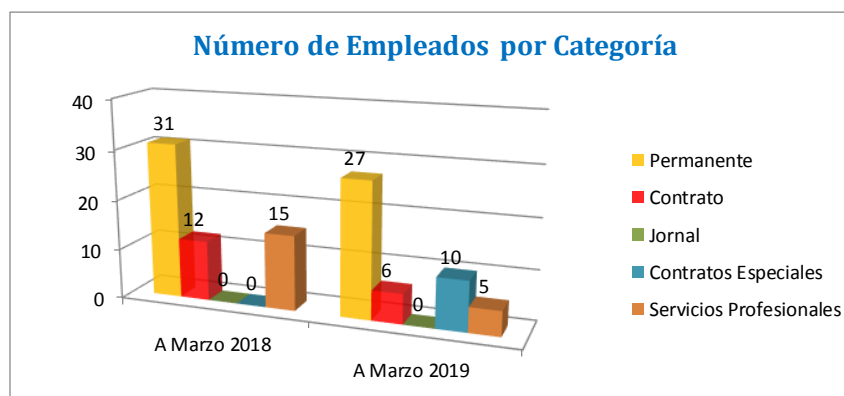
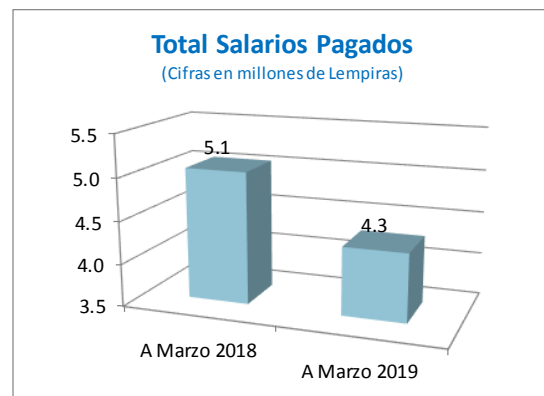
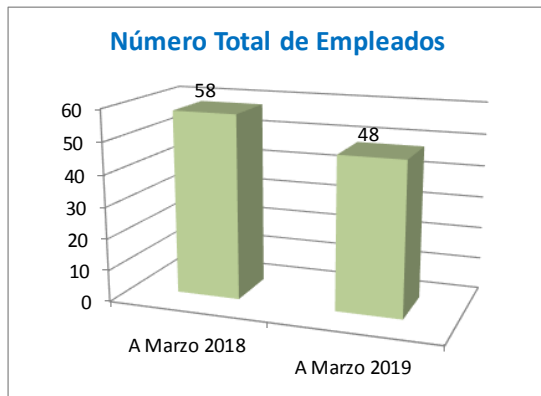
#### PERSONAL Y SUELDOS PAGADOS

MARZO 2018 - MARZO 2019

(Salarios en millones de Lempiras)

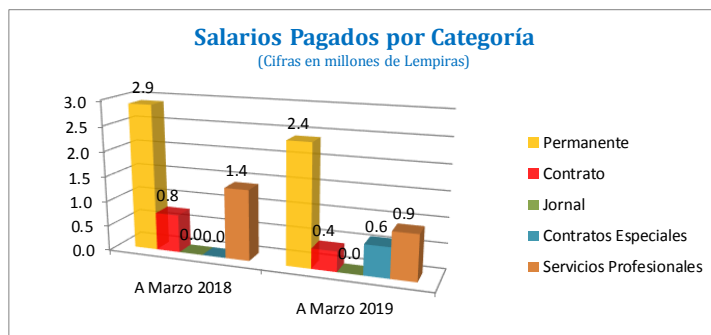
Concepto	A Marzo 2018		A Marzo 2019		Variación Empleados		Variación Sueldos	
	Empleados	Sueldos	Empleados	Sueldos	Absoluta	Relativa	Absoluta	Relativa
Permanente	31	2.9	27	2.4	-4	-13%	-0.5	-17%
Contrato	12	0.8	6	0.4	-6	-50%	-0.4	-47%
Jornal	0	0.0	0	0.0	0	-	0.0	-
<b>Subtotal</b>	<b>43</b>	<b>3.7</b>	<b>33</b>	<b>2.8</b>	<b>-10</b>	<b>-23%</b>	<b>-0.9</b>	<b>-23%</b>
Contratos Especiales	0	0.0	10	0.6	10	-	0.6	-
Servicios Profesionales	15	1.4	5	0.9	-10	-67%	-0.5	-36%
<b>Subtotal</b>	<b>15</b>	<b>1.4</b>	<b>15</b>	<b>1.5</b>	<b>0</b>	<b>0%</b>	<b>0.1</b>	<b>7%</b>
<b>TOTAL</b>	<b>58</b>	<b>5.1</b>	<b>48</b>	<b>4.3</b>	<b>-10</b>	<b>-17%</b>	<b>-0.8</b>	<b>-15%</b>

Fuente: IHCIETI



*Dirección General de Instituciones Descentralizadas (DGID)*

Informe de Recursos Humanos del Sector Público Descentralizado a Marzo 2019

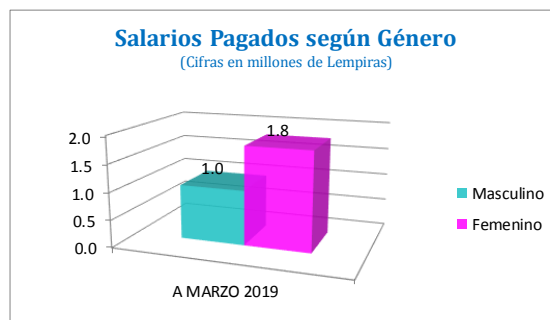
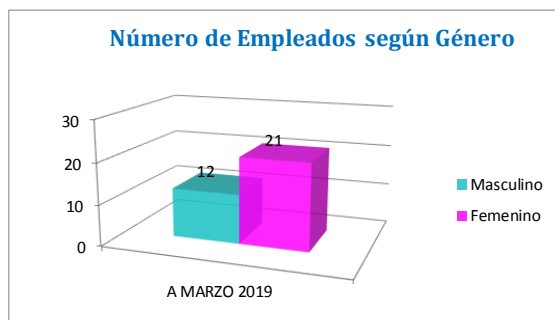


**INSTITUTO HONDUREÑO DE CIENCIA TECNOLOGIA Y LA INNOVACION (IHCIETI)**  
**PERSONAL Y SUELDOS PAGADOS SEGÚN GÉNERO**  
**A MARZO 2019**

(Salarios en millones de Lempiras)

Concepto	Género Masculino		Género Femenino		Total		% Masculino		% Femenino	
	Plazas	Sueldos	Plazas	Sueldos	Plazas	Sueldos	Plazas	Sueldos	Plazas	Sueldos
Permanente	9	0.8	17	1.6	26	2.4	35%	33%	65%	67%
Contrato	3	0.2	4	0.2	7	0.4	43%	50%	57%	50%
Jornal	0	0.0	0	0.0	0	0.0	-	-	-	-
<b>TOTAL</b>	<b>12</b>	<b>1.0</b>	<b>21</b>	<b>1.8</b>	<b>33</b>	<b>2.8</b>	<b>36%</b>	<b>36%</b>	<b>64%</b>	<b>64%</b>

Fuente: IHCIETI



*Dirección General de Instituciones Descentralizadas (DGID)*  
 Informe de Recursos Humanos del Sector Público Descentralizado a Marzo 2019

**INSTITUTO HONDUREÑO DE CIENCIA TECNOLOGIA Y LA INNOVACION (IHCIETI)**  
**EJECUCIÓN PRESUPUESTARIA ACUMULADA**  
**MARZO 2018 - MARZO 2019**  
 (Cifras en millones de Lempiras)

Periodo	Ingreso Corriente	Gasto Corriente	Servicios Personales	Inversión	Relación de los Servicios Personales vs	
					Ingreso Corriente	Gasto Corriente
A Marzo 2018	6.4	6.1	4.1	0.0	64.1%	67.2%
A Marzo 2019	11.7	5.1	3.9	0.0	33.3%	76.5%

Fuente: IHCIETI

