



GOBIERNO DE LA  
REPÚBLICA DE HONDURAS



SECRETARÍA DE FINANZAS

# CONTADURÍA GENERAL DE LA REPÚBLICA

## ESTADOS FINANCIEROS DE LA ADMINISTRACIÓN CENTRAL

EJERCICIO FISCAL 2018



GOBIERNO DE LA  
REPÚBLICA DE HONDURAS



SECRETARÍA DE FINANZAS

**Tegucigalpa, MDC**  
**11 de Marzo del 2019**

CGR-356/2019

**LICENCIADA**  
**ROCIO IZABEL TABORA MORALES**  
**SECRETARIA DE ESTADO**  
**DESPACHO DE FINANZAS**  
**SU DESPACHO**

Señora Ministra:

En cumplimiento al Artículo 100 de la Ley Orgánica del Presupuesto que contempla la **RENDICION DE CUENTAS SOBRE LA GESTION DE LA HACIENDA PUBLICA**, "La Contaduría General de la República, centralizará la información para la elaboración de la Rendición de Cuentas que sobre la gestión de la Hacienda Pública, el Poder Ejecutivo a través de Secretaría de Estado en el Despacho de Finanzas, debe elevar al Poder Legislativo," adjunto remitimos la Información siguiente:


1. **BALANCE GENERAL DE LA ADMINISTRACION CENTRAL DEL GOBIERNO QUE INCORPORA EN SU ACTIVO LOS PATRIMONIOS NETOS DE LAS INSTITUCIONES DESCENTRALIZADAS**, correspondiente al Ejercicio Fiscal 2018.
2. **INFORME SOBRE LA SITUACION FINANCIERA CONSOLIDADA DEL SECTOR PUBLICO**, Correspondiente al Ejercicio Fiscal 2018.

Sin otro particular, me suscribo de la Señora Ministra, con las muestras de alta consideración y estima.

**Atentamente,**



**LIC. JOSÉ LUIS ROMERO NOLASCO**  
**Contador General de la República**

 **LIC. ROXANA MELANI RODRIGUEZ** - Vice-Ministra de Finanzas y Presupuesto

**JUAN ORLANDO HERNÁNDEZ ALVARADO**

**PRESIDENTE DE LA REPÚBLICA**

**ROCÍO IZABEL TÁBORA MORALES**

**SECRETARIA DE ESTADO EN EL DESPACHO DE  
FINANZAS**

**ROXANA MELANI RODRÍGUEZ ALVARADO**

**SUBSECRETARIA DE FINANZAS Y PRESUPUESTO**

**LILIAM RIVERA OCHOA**

**SUB SECRETARIA DE CRÉDITO E INVERSIÓN PÚBLICA**

**JOSÉ LUIS ROMERO NOLASCO**

**CONTADOR GENERAL DE LA REPÚBLICA**

**ÁNGEL JOSUÉ MONCADA MENDEZ**

**SUBCONTADOR GENERAL DE LA REPÚBLICA**

# PRESENTACIÓN

Los presentes Estados Financieros de la Administración Central, conformados por el Estado de Situación Financiera (Balance General) y el Estado de Rendimiento Financiero (Estado de Ingresos y Gastos), han sido preparados en cumplimiento al Artículo 100 numeral 2 de la Ley Orgánica del Presupuesto, los que forman parte de la Rendición de Cuentas que sobre la Gestión de la Hacienda Pública, el Poder Ejecutivo, a través de la Secretaría de Finanzas debe elevar al Poder Legislativo.

Además de los Estados Financieros mencionados, éste documento contiene el Estado de Cambios en los Activos Netos/ Patrimonio Neto, el Estado de Flujos de Efectivo, las Políticas Contables Generales que son base para la presentación de los mismos, las Notas Explicativas de los Estados Financieros, Estados Comparativos entre los Importes Contables y Presupuestarios, el análisis financiero e información financiera por segmentos.

El documento es producto de los procesos contables derivados de operaciones financieras, económicas y patrimoniales que revela la situación, actividad y flujo de recursos tanto físicos como monetarios de la Administración Central, y pretende cubrir las necesidades de los usuarios que no están en condiciones de exigir informes a la medida de sus necesidades específicas.

Entre los usuarios de la Información Contable está el Poder Ejecutivo, el Poder Legislativo, Poder Judicial, Tribunal Superior de Cuentas, el Instituto de Acceso a la Información Pública, los Contribuyentes, la Sociedad Civil, Opinión Pública, Organismos Internacionales, Acreedores, Proveedores, Medios de Comunicación, y los Trabajadores.

Adicionalmente, los Estados Financieros han sido elaborados de acuerdo a la Ley Orgánica del Presupuesto, Disposiciones Generales del Presupuesto para el Ejercicio Fiscal 2018 y el Acuerdo No. 733-2018, del 22 de agosto del 2018, que contiene las Normas de Cierre Contable para el Ejercicio Fiscal 2018.

Finalmente con el profesionalismo de cada uno de los colaboradores de la Contaduría General de la República, hemos preparado este conjunto de Estados Financieros, logrando cumplir en tiempo y forma al mandato legal.



# ÍNDICE

	Página
<b>I. Estados Financieros</b>	
- Estado de Situación Financiera	1-3
- Estado de Rendimiento Financiero	4-6
- Estado de cambios en los Activos Netos/ Patrimonio Neto	7
- Estado de Flujos de Efectivo	8-9
- Informe Ejecutivo	10
<b>II. Notas a los Estados Financieros</b>	
- Políticas Contables	11-20
- Notas al Estado de Situación Financiera y al Estado de Rendimiento Financiero	21-154
- Notas el Estado de Cambios en los Activos Netos/ Patrimonio Neto	155-156
- Notas al Estado de Flujos de Efectivo	157-165
<b>III. Estados Comparativos Presupuesto-Contabilidad</b>	
- Estado Comparativo de los Importes Presupuestados y Devengados de Ingresos	166-169
- Estado Comparativo de los Importes Presupuestados y Devengados de Gastos	170-175
- Estado Comparativo de los Importes Contables y Presupuestarios de Ingresos	176
- Estado Comparativo de los Importes Contables y Presupuestarios	177-178
- Notas a los Estados Comparativos	179-205
<b>IV. Análisis Financiero</b>	
- Razones Financieras	206-215
<b>V. Información Financiera por Segmentos</b>	
- Introducción a la Información Financiera Por Segmentos	216
- Información Financiera por Segmentos	217
- Análisis de la Información Financiera Por Segmentos	218-220

# **CAPÍTULO I**

## **ESTADOS FINANCIEROS**



Secretaría de Finanzas

REPÚBLICA DE HONDURAS  
ADMINISTRACIÓN CENTRAL  
ESTADO DE SITUACIÓN FINANCIERA  
AL 31 DICIEMBRE DE 2018 - 2017



(Valores en Lempiras)

Cuenta Contable	Ejercicio Actual 31/12/2018	Ejercicio Anterior 31/12/2017	Nota
<b>1 ACTIVO</b>			
<b>11 Activo Corriente</b>			
<b>111 Efectivo y Equivalentes</b>			
1112 Bancos	14,078,579,994.31	11,037,250,922.30	1
<b>112 Inversiones Financieras Corrientes</b>			
1121 Títulos y Valores de Corto Plazo	1,635,481.22	1,635,481.22	2
1124 Préstamos a Instituciones del Sector Público de Corto Plazo	15,000,000.00	15,000,000.00	3
<b>113 Cuentas a Cobrar Corrientes</b>			
1131 Cuentas a Cobrar Corrientes	2,855,827,012.95	2,202,004,128.31	4
1133 Documentos y Efectos por Cobrar	62,174,190.32	9,914,527.59	5
1135 Anticipos a Instituciones	119,028,890.81	119,028,890.81	6
1136 Otros Anticipos	100,253,675.17	100,254,070.17	7
1137 Deudores por Avalos	59,797,872.68	59,797,872.68	8
1138 Garantías	472,325.26	472,325.26	9
<b>114 Fondos en Fideicomiso</b>			
1141 Fondos en Fideicomiso	23,359,865,402.33	16,400,587,843.49	10
<b>115 Inventarios</b>			
1151 Bienes Inventariables	263,836,600.57	203,674,792.98	11
1153 Valores y Documentos	2,864,203,094.05	2,880,177,788.55	12
<b>117 Fondos por Reintegrar</b>			
1171 Fondos por Reintegrar	272,137,139.72	271,510,214.72	13
<b>Total Activo Corriente</b>	<b>44,052,811,679.39</b>	<b>33,301,308,858.08</b>	
<b>12 Activo no Corriente</b>			
<b>121 Inversiones Financieras no Corrientes</b>			
1211 Títulos y Valores a Largo Plazo	4,207,269,498.30	976,276,618.75	14
1212 Patrimonio Neto de Instituciones Descentralizadas y Empresas Públicas	130,977,387,205.70	122,279,491,338.25	15
1214 Préstamos al Sector Privado de Largo Plazo	2,694,523,803.64	2,694,788,623.48	16
1215 Préstamos a Instituciones del Sector Público de Largo Plazo	21,157,385,144.75	20,674,189,715.24	17
<b>122 Otros Fondos</b>			
1221 Fondos de Conversión de Deuda	193,693,977.72	273,221,735.95	18
<b>123 Propiedad, Planta y Equipo No Concesionado</b>			
1231 Tierras y Terrenos	2,133,841,647.29	2,008,064,894.17	19
1232 Edificios	969,416,300.22	872,732,481.26	20
1233 Maquinaria y Equipo	21,649,896,379.93	20,946,721,410.41	21
1234 Equipos de Hogar y de Laboratorio	855,099,228.45	1,257,153,040.03	22
1235 Bienes de Dominio Público	15,598,353,808.95	15,509,349,740.27	23
1236 Instalaciones	422,463,585.82	422,463,585.82	24
<b>124 Propiedad, Planta y Equipo Concesionado</b>			
1241 Tierras y Terrenos Concesionados	12,000.00	0.00	25
1245 Bienes de Dominio Público Concesionados	6,480,615,159.18	6,025,014,093.65	26
<b>127 Construcciones</b>			
1271 Construcciones de Bienes de Dominio Privado	27,564,163,652.37	26,484,663,931.61	27
1272 Construcciones de Bienes de Dominio Público	63,162,263,911.47	56,934,076,883.28	
<b>128 Activos Biológicos</b>			
1281 Activos Biológicos	1,200,000.00	0.00	28



Secretaría de Finanzas

REPÚBLICA DE HONDURAS  
ADMINISTRACIÓN CENTRAL  
ESTADO DE SITUACIÓN FINANCIERA  
AL 31 DICIEMBRE DE 2018 - 2017



(Valores en Lempiras)

Cuenta Contable	Ejercicio Actual 31/12/2018	Ejercicio Anterior 31/12/2017	Nota
<b>129 Bienes Inmateriales</b>	<b>1,744,381,878.74</b>	<b>1,608,981,978.32</b>	
1291 Activos Intangibles	1,744,381,878.74	1,608,981,978.32	29
<b>Total Activo no Corriente</b>	<b>299,811,967,182.53</b>	<b>278,967,190,070.49</b>	
<b>13 Construcciones Concesionadas</b>			
<b>131 Construcciones en Concesión</b>	<b>5,186,199,354.84</b>	<b>0.00</b>	<b>30</b>
1311 Construcciones en Concesión	5,186,199,354.84	0.00	
<b>Total Construcciones Concesionadas</b>	<b>5,186,199,354.84</b>	<b>0.00</b>	
<b>TOTAL ACTIVO</b>	<b>349,050,978,216.76</b>	<b>312,268,498,928.57</b>	
<b>2 PASIVO</b>			
<b>21 Pasivo Corriente</b>			
<b>211 Cuentas por Pagar</b>	<b>8,266,506,971.43</b>	<b>11,323,676,478.22</b>	
2111 Cuentas por Pagar	1,343,091,196.04	4,059,922,793.36	31
2112 Remuneraciones por Pagar	184,062,376.82	166,935,655.30	32
2113 Aportes y Retenciones por Pagar	1,984,316,708.45	2,661,618,456.80	33
2114 Cargas Fiscales	154,182,776.34	43,499,247.54	34
2115 Donaciones, Transferencias y Subsidios por Pagar	2,242,789,403.31	1,814,489,797.17	35
2116 Deuda Pública Interna por Pagar	444,320,401.87	444,321,227.82	36
2117 Deuda Pública Externa por Pagar	0.00	296,461,400.94	37
2118 Devoluciones por Pagar	1,898,044,108.60	1,820,727,899.29	38
2119 Otras Cuentas por Pagar	15,700,000.00	15,700,000.00	39
<b>212 Endeudamiento de Corto Plazo</b>	<b>3,305,905.26</b>	<b>3,305,905.26</b>	
2124 Préstamos Internos del Sector Privado de Corto Plazo	590.00	590.00	40
2125 Financiamientos del Sector Externo de Corto Plazo	3,305,315.26	3,305,315.26	41
<b>213 Fondos de Terceros</b>	<b>2,288,028,938.48</b>	<b>2,947,404,144.93</b>	
2131 Fondos de Terceros en Custodia y Garantía	2,288,028,938.48	2,947,404,144.93	42
<b>214 Cuentas por Pagar Ejercicios Anteriores</b>	<b>1,425,292,762.97</b>	<b>1,452,206,817.77</b>	<b>43</b>
2141 Cuentas por Pagar Ejercicios Anteriores	751,472,300.75	666,757,795.28	
2142 Sueldos por Pagar de Ejercicios Anteriores	40,264,009.20	62,159,508.34	
2143 Contribuciones y Deducciones por Pagar de Ejercicios Anteriores	121,211,151.04	108,912,208.50	
2144 Cargas Fiscales por Pagar de Ejercicios Anteriores	2,679,128.17	1,336,102.09	
2145 Transferencias y Subsidios por Pagar de Ejercicios Anteriores	459,845,321.91	563,221,177.61	
2147 Deuda Pública Interna por Pagar de Ejercicios Anteriores	1,393.88	567.93	
2149 Prestamos y Títulos por Pagar de Ejercicios Anteriores	49,819,458.02	49,819,458.02	
<b>215 Fondos por Reintegrar</b>	<b>117,137,139.72</b>	<b>116,510,214.72</b>	
2151 Fondos por Reintegrar	117,137,139.72	116,510,214.72	44
<b>216 Fondos en Fideicomiso por Pagar</b>	<b>3,633,892,310.73</b>	<b>2,086,522,923.46</b>	
2161 Fondos en Fideicomiso por Pagar	3,633,892,310.73	2,086,522,923.46	45
<b>218 Fideicomiso por Pagar de Ejercicios Anteriores</b>	<b>744,535,937.68</b>	<b>229,107,832.25</b>	
2181 Fideicomiso por Pagar de Ejercicios Anteriores	744,535,937.68	229,107,832.25	46
<b>Total Pasivo Corriente</b>	<b>16,478,699,966.27</b>	<b>18,158,734,316.61</b>	
<b>22 Pasivo no Corriente</b>			
<b>221 Deudas de Largo Plazo</b>	<b>3,639,235,143.84</b>	<b>0.00</b>	<b>47</b>
2211 Deudas de Largo Plazo	3,639,235,143.84	0.00	
<b>222 Endeudamiento de Largo Plazo</b>	<b>281,527,178,111.72</b>	<b>262,138,707,951.44</b>	
2221 Deuda Pública Interna	109,240,728,266.81	98,245,914,178.00	48
2222 Préstamos Internos del Sector Privado de Largo Plazo	3,911,537,317.06	3,941,535,674.17	49
2223 Préstamos Internos del Sector Público de Largo Plazo	194,710,400.00	212,291,100.00	50
2224 Deuda Pública Externa	168,180,202,127.85	159,738,966,999.27	51





Secretaría de Finanzas

REPÚBLICA DE HONDURAS  
ADMINISTRACIÓN CENTRAL  
ESTADO DE SITUACIÓN FINANCIERA  
AL 31 DICIEMBRE DE 2018 - 2017



(Valores en Lempiras)

Cuenta Contable	Ejercicio Actual 31/12/2018	Ejercicio Anterior 31/12/2017	Nota
223 Otros Pasivos no Corrientes	4,555,235,264.05	3,292,497,711.81	52
2231 Otros Pasivos no Corrientes	4,555,235,264.05	3,292,497,711.81	52
226 Alivios	40,732,659,311.23	41,931,947,642.03	53
2261 Alivios	40,732,659,311.23	41,931,947,642.03	53
<b>Total Pasivo no Corriente</b>	<b>330,454,307,830.84</b>	<b>307,363,153,305.28</b>	
23 Provisiones	152,562,454.21	80,496,737.08	54
231 Provisiones para Pasivos	152,562,454.21	80,496,737.08	54
2314 Provisión Fideicomisos	152,562,454.21	80,496,737.08	54
<b>Total Provisiones</b>	<b>152,562,454.21</b>	<b>80,496,737.08</b>	
<b>TOTAL PASIVO</b>	<b>347,085,570,251.32</b>	<b>325,602,384,358.97</b>	
3 PATRIMONIO			
31 Hacienda Pública			
311 Capital	130,855,646,922.26	122,157,751,054.81	55
3111 Capital	130,855,646,922.26	122,157,751,054.81	55
312 Reservas	269,697,720.92	307,376,905.43	56
3122 Reservas Fideicomisos	269,697,720.92	307,376,905.43	56
314 Resultados	(129,159,936,677.74)	(135,799,013,390.64)	57
3141 Resultados Acumulados de Ejercicios Anteriores	(129,159,936,677.74)	(135,799,013,390.64)	57
3142 Resultados del Ejercicio	4,804,365,613.74	1,947,396,963.22	58
<b>TOTAL PATRIMONIO</b>	<b>1,965,407,965.44</b>	<b>(13,333,885,430.40)</b>	
<b>TOTAL PASIVO Y PATRIMONIO</b>	<b>349,050,978,216.76</b>	<b>312,268,498,928.57</b>	

TEGUCIGALPA M.D.C, 27 DE FEBRERO DE 2019



FIRMA:

NOMBRE:

CONTADOR GENERAL DE LA REPÚBLICA



Secretaría de Finanzas

REPÚBLICA DE HONDURAS  
ADMINISTRACIÓN CENTRAL  
ESTADO DE RENDIMIENTO FINANCIERO  
DEL 01 DE ENERO AL 31 DE DICIEMBRE DE 2018 - 2017



(Valores en Lempiras)

Cuenta Contable	Ejercicio Actual 31/12/2018	Ejercicio Anterior 31/12/2017	Nota
<b>5 INGRESOS</b>			
<b>51 Ingresos Tributarios</b>			<b>59</b>
<b>511 Impuestos Directos</b>	<b>105,044,278,163.58</b>	<b>98,296,972,339.97</b>	
5111 Impuestos sobre la Renta	36,061,877,450.01	33,031,095,359.98	
5112 Impuestos sobre la Propiedad	434,684,204.42	343,451,761.46	
5113 Impuestos sobre Herencias y Legados	5,389.00	5,800.00	
5114 Impuestos sobre la Riqueza Neta	277,781,816.69	349,334,776.59	
5115 Impuestos sobre la Producción, Consumo y Ventas	58,553,205,726.64	55,633,123,286.40	
5116 Impuestos de Servicios y Actividades Específicas	3,717,846,449.69	3,362,896,472.71	
5117 Impuestos a las Importaciones	4,484,600,888.17	4,244,427,000.76	
5119 Impuestos por Clasificar	1,514,276,238.96	1,332,637,882.07	
<b>Total Ingresos Tributarios</b>	<b>105,044,278,163.58</b>	<b>98,296,972,339.97</b>	
<b>52 Ingresos no Tributarios</b>			<b>60</b>
<b>521 Impuestos Indirectos</b>	<b>6,515,650,208.96</b>	<b>8,458,801,712.13</b>	
5211 Tasas	3,720,760,262.19	3,314,117,465.68	
5212 Derechos	909,612,025.31	787,388,957.83	
5213 Cánones y Regalías	1,030,585,645.14	1,063,208,780.55	
5214 Multas	566,789,533.30	527,361,753.00	
5216 Otros no Tributarios	287,902,743.02	2,766,724,755.07	
<b>Total Ingresos no Tributarios</b>	<b>6,515,650,208.96</b>	<b>8,458,801,712.13</b>	
<b>53 Ingresos de Operación</b>			<b>61</b>
<b>531 Ingresos por Ventas</b>	<b>106,279,891.45</b>	<b>189,326,838.80</b>	
5311 Venta de Bienes	106,279,891.45	189,326,838.80	
<b>532 Venta de Servicios</b>	<b>481,262,601.18</b>	<b>509,650,052.28</b>	
5321 Venta de Servicios	481,262,601.18	509,650,052.28	
<b>534 Ingresos Financieros</b>	<b>0.00</b>	<b>8,265,344.55</b>	
5342 Comisiones	0.00	8,265,344.55	
<b>Total Ingresos de Operación</b>	<b>587,542,492.63</b>	<b>707,242,235.63</b>	
<b>54 Ingresos de No Operación</b>			<b>62</b>
<b>541 Intereses</b>	<b>1,926,859,573.83</b>	<b>1,250,005,091.80</b>	
5411 Intereses por Préstamos	1,146,837,205.42	634,245,669.90	
5412 Intereses por Depósitos	20,737,616.02	36,137,538.71	
5413 Intereses por Títulos y Valores	759,284,752.39	579,621,883.19	
<b>542 Alquileres</b>	<b>15,834,080.57</b>	<b>4,097,451.89</b>	
5421 Alquileres	15,834,080.57	4,097,451.89	
<b>544 Ingresos Varios de No Operación</b>	<b>5,544,957.81</b>	<b>35,798,248.38</b>	
5441 Ingresos Varios de No Operación	5,544,957.81	35,798,248.38	
<b>Total Ingresos de no Operación</b>	<b>1,948,238,612.21</b>	<b>1,289,900,792.07</b>	
<b>55 Donaciones y Transferencias</b>			<b>63</b>
<b>551 Donaciones Corrientes</b>	<b>26,194,779.85</b>	<b>340,637.00</b>	
5512 Donaciones Corrientes del Sector Externo	26,194,779.85	0.00	
5513 Donaciones Corrientes del Sector Privado	0.00	340,637.00	
<b>552 Donaciones de Capital</b>	<b>4,417,840,517.07</b>	<b>4,203,925,697.83</b>	
5521 Donaciones de Capital Recibidas del Sector Público	563,760.00	0.00	
5522 Donaciones de Capital Recibidas del Sector Externo	4,417,276,757.07	4,203,805,918.59	
5523 Donaciones de Capital Recibidas del Sector Privado	0.00	119,779.24	
<b>553 Transferencias Corrientes</b>	<b>1,356,450,942.35</b>	<b>2,338,089,144.52</b>	
5531 Transferencias Corrientes del Sector Público	1,133,359,888.97	1,826,914,163.55	
5533 Transferencias Corrientes del Sector Privado	223,091,053.38	511,174,980.97	
<b>554 Transferencias de Capital</b>	<b>165,998,827.85</b>	<b>165,720,531.62</b>	
5541 Transferencias de Capital Recibidas del Sector Público	2,674,147.75	49,261,536.10	
5542 Transferencias de Capital Recibidas del Sector Externo	162,804,547.10	116,458,995.52	
5543 Transferencias de Capital Recibidas del Sector Privado	520,133.00	0.00	
<b>Total Donaciones y Transferencias</b>	<b>5,966,485,067.12</b>	<b>6,708,076,010.97</b>	
<b>56 Otros Ingresos</b>			<b>64</b>
<b>561 Otros Ingresos</b>	<b>2,171,128,626.08</b>	<b>2,280,814,910.81</b>	
5611 Ganancias	1,918,335,011.81	2,141,746,498.87	
5612 Ingresos Varios	252,793,614.27	139,068,411.94	
<b>Total Otros Ingresos</b>	<b>2,171,128,626.08</b>	<b>2,280,814,910.81</b>	



Secretaría de Finanzas

REPÚBLICA DE HONDURAS  
ADMINISTRACIÓN CENTRAL  
ESTADO DE RENDIMIENTO FINANCIERO  
DEL 01 DE ENERO AL 31 DE DICIEMBRE DE 2018 - 2017



(Valores en Lempiras)

Cuenta Contable	Ejercicio Actual 31/12/2018	Ejercicio Anterior 31/12/2017	Nota
<b>57 Ingresos de Inversión</b>			
571 Ingresos de Actividades de Inversión	739,827,724.29	474,458,784.41	65
5713 Ingresos Por Proyectos Concesionados	739,827,724.29	474,458,784.41	
<b>Total Ingresos de Inversión</b>	<b>739,827,724.29</b>	<b>474,458,784.41</b>	
<b>TOTAL INGRESOS</b>	<b>122,973,150,894.87</b>	<b>118,216,266,785.99</b>	
<b>6 GASTOS</b>			
<b>61 Gastos de Consumo</b>			66
611 Servicios Personales	46,562,450,964.18	43,922,909,726.34	
6111 Remuneraciones	5,787,315,244.65	6,368,453,768.94	
612 Servicios no Personales	845,627,173.78	594,265,519.29	
6121 Servicios Básicos	288,926,016.68	358,746,876.03	
6122 Alquileres y Derechos	171,443,848.92	283,652,848.55	
6123 Mantenimiento y Reparación de Bienes	151,388,131.81	250,511,550.18	
6124 Mantenimiento y Reparación de Maquinaria y Equipo	1,797,543,169.28	1,751,348,523.15	
6125 Servicios Técnicos y Profesionales	982,069,589.82	1,541,787,993.33	
6126 Servicios Comerciales y Financieros	275,079,901.71	317,157,669.07	
6127 Pasajes, Viáticos y otros Gastos de Viaje	883,685,118.05	902,642,562.48	
6128 Impuestos, Derechos, Tasas, Gastos Judiciales y Premios	391,552,294.60	368,340,226.86	
6129 Otros Servicios no Personales	3,791,078,821.98	4,264,511,160.80	
613 Materiales y Suministros	3,078,884,162.70	3,506,622,848.76	
6131 Materiales y Suministros	712,194,659.28	757,888,312.04	
6132 Materiales y Suministros Diversos	26,005.47	49,196.22	
615 Depreciación, Amortización y Agotamiento de Activos No Concesionados	10,915,087.12	42,769,377.93	
6152 Depreciación Maquinaria y Equipo	6,937,987,861.20	6,263,591,368.56	
616 Deterioros	17,460,234.09	69,809,565.22	
6167 Deterioro de Inversiones	17,460,234.09	69,809,565.22	
617 Pérdidas Contingenciales	17,460,234.09	69,809,565.22	
6171 Pérdidas	17,460,234.09	69,809,565.22	
619 Baja de Activos	17,460,234.09	69,809,565.22	
6191 Baja de Activos	17,460,234.09	69,809,565.22	
<b>Total Gastos de Consumo</b>	<b>63,107,234,218.69</b>	<b>60,932,094,164.01</b>	
<b>62 Gastos Financieros de Corto Plazo</b>			67
621 Gastos Financieros de Corto Plazo	9,484,143.70	151,531,163.06	
6211 Intereses de Títulos y Valores de Corto Plazo	6,079,802.74	24,381,855.10	
6212 Pérdidas en Venta de Títulos y valores	3,404,340.96	2,960,127.70	
6213 Descuento en Venta de Bonos	0.00	124,189,180.26	
622 Intereses de Préstamos Interno de Corto Plazo	16,286,331.82	47,658,690.97	
6221 Intereses de Préstamos del Sector Privado de Corto Plazo	16,286,331.82	47,658,690.97	
6224 Comisiones y Gastos de Endeudamiento Público de Corto Plazo	0.00	4,141,746.51	
<b>Total Gastos Financieros de Corto Plazo</b>	<b>25,770,475.52</b>	<b>199,189,854.03</b>	
<b>63 Gastos Financieros de Largo Plazo</b>			68
631 Intereses por Títulos y Valores de Largo Plazo	9,694,096,074.29	8,571,798,955.18	
6311 Intereses por Títulos y Valores de Largo Plazo	9,694,096,074.29	8,571,798,955.18	
632 Intereses de Préstamos Internos de Largo Plazo	7,885,558,399.62	6,986,515,978.06	
6321 Intereses de Préstamos del Sector Privado de Largo Plazo	14,555,752.89	73,487,055.17	
6322 Intereses de Préstamos del Sector Público de Largo Plazo	38,432,753.66	34,155,411.95	
6323 Comisiones y Gastos de Endeudamiento Público de Largo Plazo	1,085,927,231.41	999,563,713.43	
6325 Intereses, Comisiones y Otros Gastos de Deuda Pública Externa de Largo Plazo	6,746,642,661.66	5,879,309,797.51	
<b>Total Gastos Financieros de Largo Plazo</b>	<b>17,579,654,473.91</b>	<b>15,558,314,933.24</b>	
<b>64 Donaciones, Transferencias y Subsidios</b>			69
641 Donaciones Corrientes	243,099,955.49	47,186,488.56	
6411 Donaciones Corrientes al Sector Público	239,140,239.52	0.00	
6412 Donaciones Corrientes al Sector Externo	3,959,715.97	0.00	
6413 Donaciones Corrientes al Sector Privado	0.00	47,186,488.56	
642 Donaciones de Capital	1,681,606.10	36,050,110.97	
6421 Donaciones de Capital al Sector Público	1,681,606.10	0.00	
6422 Donaciones de Capital al Sector Externo	0.00	36,050,110.97	



Secretaría de Finanzas

REPÚBLICA DE HONDURAS  
ADMINISTRACIÓN CENTRAL  
ESTADO DE RENDIMIENTO FINANCIERO  
DEL 01 DE ENERO AL 31 DE DICIEMBRE DE 2018 - 2017



(Valores en Lempiras)

Cuenta Contable	Ejercicio Actual 31/12/2018	Ejercicio Anterior 31/12/2017	Nota
<b>643 Transferencias Corrientes</b>	<b>21,350,123,867.84</b>	<b>23,479,076,047.76</b>	
6431 Transferencias Corrientes al Sector Público	9,538,049,518.21	8,593,103,847.57	
6432 Transferencias Corrientes al Sector Externo	293,288,190.83	184,224,929.81	
6433 Transferencias Corrientes al Sector Privado	11,518,786,158.80	14,701,747,270.38	
<b>644 Transferencias de Capital</b>	<b>8,304,194,253.03</b>	<b>7,029,143,700.36</b>	
6441 Transferencias de Capital al Sector Público	7,216,352,609.54	6,536,541,306.30	
6443 Transferencias de Capital al Sector Privado	1,087,841,643.49	492,602,394.06	
<b>645 Subsidios Corrientes</b>	<b>269,063,706.92</b>	<b>558,371,805.84</b>	
6451 Subsidios Corrientes al Sector Público	72,105,337.00	89,995,561.00	
6452 Subsidios Corrientes al Sector Privado	196,958,369.92	468,376,244.84	
<b>646 Subsidios de Capital</b>	<b>15,000,000.00</b>	<b>30,315,000.00</b>	
6461 Subsidios de Capital al Sector Público	15,000,000.00	30,315,000.00	
<b>Total Donaciones, Transferencias y Subsidios</b>	<b>30,183,163,389.38</b>	<b>31,180,143,153.49</b>	
<b>65 Otros Gastos</b>	<b>7,272,962,723.63</b>	<b>8,399,127,718.00</b>	70
651 Otros Gastos	6,183,591,624.06	7,290,270,228.00	
6513 Otros Gastos Corrientes	1,089,371,099.57	1,108,857,490.00	
6514 Otros Gastos de Capital			
<b>Total Otros Gastos</b>	<b>7,272,962,723.63</b>	<b>8,399,127,718.00</b>	
<b>TOTAL GASTOS</b>	<b>118,168,785,281.13</b>	<b>116,268,869,822.77</b>	
<b>7 Cuentas de Cierre</b>			
71 Cuentas de Cierre	4,804,365,613.74	1,947,396,963.22	
711 Cuentas de Cierre	4,804,365,613.74	1,947,396,963.22	
711 Cuentas de Cierre	4,804,365,613.74	1,947,396,963.22	
<b>Total Cuentas de Cierre</b>	<b>4,804,365,613.74</b>	<b>1,947,396,963.22</b>	
<b>TOTAL CUENTAS DE CIERRE</b>	<b>4,804,365,613.74</b>	<b>1,947,396,963.22</b>	
<b>3142 Resultados del Ejercicio</b>	<b>4,804,365,613.74</b>	<b>1,947,396,963.22</b>	

TEGUCIGALPA M.D.C., 27 DE FEBRERO DE 2019



FIRMA:

NOMBRE:

CONTADOR GENERAL DE LA REPÚBLICA





REPÚBLICA DE HONDURAS  
ADMINISTRACIÓN CENTRAL



ESTADO DE CAMBIOS EN LOS ACTIVOS NETOS/ PATRIMONIO NETO  
AL 31 DE DICIEMBRE DE 2018

Secretaría de Finanzas

(Valores en Lempiras)

Concepto	Capital	Reservas	Revaluos	Resultados	Totales	Nota
Saldo al 31 de diciembre de 2017	122,157,751,054.81	307,376,905.43	0.00	-135,799,013,390.64	-13,333,885,430.40	
1 Cambio en Políticas Contables/ Corrección de Errores	0.00	0.00	0.00	1,834,711,099.16	1,834,711,099.16	1
Saldo Re Expresado	122,157,751,054.81	307,376,905.43	0.00	-133,964,302,291.48	-11,499,174,331.24	
Cambios en los Activos Netos/ Patrimonio Neto 2018						
2 Incremento/ Disminución de Capital	8,697,895,867.45	0.00	0.00	0.00	8,697,895,867.45	2
3 Incremento/ Disminución de Reservas	0.00	-37,679,184.51	0.00	0.00	-37,679,184.51	3
4 Ganancia/ Pérdida por Revaluación de Propiedad	0.00	0.00	0.00	0.00	0.00	
5 Resultado del Período	0.00	0.00	0.00	4,804,365,613.74	4,804,365,613.74	4
Ingreso y Gasto Totalmente Reconocido Durante el Período	8,697,895,867.45	-37,679,184.51	0.00	4,804,365,613.74	13,464,582,296.68	
Saldo al 31 de diciembre de 2018	130,855,646,922.26	269,697,720.92	0.00	-129,159,936,677.74	1,965,407,965.44	

TEGUCIGALPA M.D.C. 27 DE FEBRERO DE 2019

FIRMA:   
NOMBRE: 

CONTADOR GENERAL DE LA REPÚBLICA



Secretaría de Finanzas

REPÚBLICA DE HONDURAS  
ADMINISTRACIÓN CENTRAL  
ESTADO DE FLUJOS DE EFECTIVO  
AL 31 DE DICIEMBRE DE 2018-2017



(Valores en Lempiras)

Código	Descripción	Ejercicio Actual 31/12/2018	Ejercicio Anterior 31/12/2017	Nota
<b>FLUJOS DE EFECTIVO POR ACTIVIDADES DE OPERACIÓN</b>				
7111	Resultados del Ejercicio	4,804,365,613.74	1,947,396,963.22	
<b>Movimientos en Capital Neto de Trabajo:</b>				
<b>Incrementos</b>				
1133	Documentos y Efectos por Cobrar	0.00	52,457,421.60	
1135	Anticipos a Instituciones	0.00	3.40	
1136	Otros Anticipos	395.00	0.00	
1153	Valores y Documentos	15,974,694.50	47,332,843.35	
2112	Remuneraciones por Pagar	17,126,721.52	0.00	
2114	Cargas Fiscales	110,683,528.80	0.00	
2115	Donaciones, Transferencias y Subsidios por Pagar	428,299,606.14	141,751,898.41	1
2118	Devoluciones por Pagar	77,316,209.31	0.00	
2131	Fondos de Terceros en Custodia y Garantía	0.00	1,755,877,189.48	
2141	Cuentas por Pagar Ejercicios Anteriores	84,714,505.47	65,399,133.39	
2142	Sueldos por Pagar de Ejercicios Anteriores	0.00	52,039,619.80	
2143	Contribuciones y Deducciones por Pagar de Ejercicios Anteriores	12,298,942.54	0.00	
2144	Cargas Fiscales por Pagar de Ejercicios Anteriores	1,343,026.08	0.00	
2145	Transferencias y Subsidios por Pagar de Ejercicios Anteriores	0.00	62,319,730.81	
2151	Fondos por Reintegrar	626,925.00	0.00	
2314	Provisión Fideicomiso	72,065,717.13	65,504,128.71	
<b>Disminuciones</b>				
1131	Cuentas a Cobrar Corrientes	4,945,651,186.92	18,997,930,659.84	
1133	Documentos y Efectos por Cobrar	553,822,884.64	117,232,433.90	2
1136	Otros Anticipos	52,259,662.73	0.00	
1151	Bienes Inventariables	0.00	212.06	
1171	Fondos por Reintegrar	60,161,807.59	15,372,461.86	
2111	Cuentas por Pagar	0.00	155,000,000.00	
2112	Remuneraciones por Pagar	2,716,831,597.32	744,710,410.81	3
2113	Aportes y Retenciones por Pagar	0.00	654,380,423.28	
2114	Cargas Fiscales	677,301,748.35	1,027,400,527.99	4
2118	Devoluciones por Pagar	0.00	90,475,582.42	
2119	Otras Cuentas por Pagar	0.00	4,206,100,241.20	
2131	Fondos de Terceros en Custodia y Garantía	11,950,835,399.33	0.00	
2142	Sueldos por Pagar de Ejercicios Anteriores	0.00	11,950,835,399.33	5
2143	Contribuciones y Deducciones por Pagar de Ejercicios Anteriores	659,375,206.45	0.00	
2144	Cargas Fiscales por Pagar de Ejercicios Anteriores	21,895,499.14	0.00	
2145	Transferencias y Subsidios por Pagar de Ejercicios Anteriores	0.00	35,923,193.83	
2151	Fondos por Reintegrar	0.00	499,773.16	
<b>Flujos Netos de Efectivo por Actividades de Operación</b>		<b>679,164,698.31</b>	<b>-14,807,851,727.67</b>	
<b>FLUJOS DE EFECTIVO POR ACTIVIDADES DE INVERSIÓN</b>				
<b>Incrementos</b>				
1121	Titulos y Valores de Corto Plazo	7,446,616,578.43	3,413,834,498.43	
1214	Préstamos al Sector Privado de Largo Plazo	0.00	80,519,228.29	
1215	Préstamos a Instituciones del Sector Público de Largo Plazo	264,819.84	324,667,639.79	
1216	Cuentas a Cobrar a Largo Plazo	0.00	79,032,589.38	
1221	Fondos de Conversión de Deuda	0.00	2,022,235.75	
1234	Equipos de Hogar y de Laboratorio	79,527,758.23	466,903,072.81	
2161	Fondos en Fideicomiso por Pagar	402,053,811.58	0.00	
2181	Fideicomiso por Pagar de Ejercicios Anteriores	1,547,369,387.27	1,434,445,092.46	6
2211	Deudas de Largo Plazo	515,428,105.43	229,107,832.25	7
2231	Otros Pasivos no Corrientes	3,639,235,143.84	0.00	8
<b>Disminuciones</b>				
1141	Fondos en Fideicomiso	1,262,737,552.24	797,136,807.70	9
1211	Titulos y Valores a Largo Plazo	33,472,100,415.37	25,336,800,333.26	
1212	Patrimonio Neto de Instituciones Descentralizadas y Empresas Públicas	6,959,277,558.84	5,508,730,333.81	10
1215	Préstamos a Instituciones del Sector Público de Largo Plazo	3,230,992,879.55	6,158,000.00	11
1231	Tierras y Terrenos	8,697,895,867.45	7,345,806,632.76	12
1232	Edificios	483,195,429.51	0.00	
		125,776,753.12	220,651,115.51	
		96,683,818.96	48,692,718.52	



Secretaría de Finanzas

REPÚBLICA DE HONDURAS  
ADMINISTRACIÓN CENTRAL  
ESTADO DE FLUJOS DE EFECTIVO  
AL 31 DE DICIEMBRE DE 2018-2017



(Valores en Lempiras)

Código	Descripción	Ejercicio Actual 31/12/2018	Ejercicio Anterior 31/12/2017	Nota
1233	Maquinaria y Equipo	703,174,969.52	1,203,539,694.90	13
1234	Equipos de Hogar y de Laboratorio	0.00	15,159,978.58	
1235	Bienes de Dominio Público	89,004,068.68	0.00	
1241	Tierras y Terrenos Concesionados	12,000.00	0.00	
1245	Bienes de Dominio Público Concesionados	455,601,065.53	1,271,595,592.11	
1271	Construcciones de Bienes de Dominio Privado	1,079,499,720.76	2,182,735,423.85	14
1272	Construcciones de Bienes de Dominio Público	6,228,187,028.19	7,376,697,484.64	15
1281	Activos Biológicos	1,200,000.00	0.00	
1291	Activos Intangibles	135,399,900.42	157,033,358.58	
1311	Construcciones en Concesion	5,186,199,354.84		16
<b>Flujos Netos de Efectivo por Actividades de Inversión</b>		<b>-26,025,483,836.94</b>	<b>-21,922,965,834.83</b>	
<b>FLUJOS DE EFECTIVO POR ACTIVIDADES DE FINANCIAMIENTO</b>				
<b>Incrementos</b>		<b>29,968,657,009.95</b>	<b>46,215,420,120.80</b>	
1137	Deudores por Aavales	0.00	145,709,184.60	
2116	Deuda Pública Interna por Pagar	0.00	8,233,193.03	
2147	Deuda Pública Interna por Pagar de Ejercicios Anteriores	825.95	567.93	
2149	Prestamos y Títulos por Pagar de Ejercicios Anteriores	0.00	49,819,458.02	
2221	Deuda Pública Interna	10,994,814,088.81	7,249,145,071.36	17
2222	Préstamos Internos del Sector Privado de Largo Plazo	0.00	1,711,293,787.13	
2224	Deuda Pública Externa	8,441,235,128.58	24,092,482,031.02	18
2261	Alivios	0.00	5,566,723,619.29	
3111	Capital	8,697,895,867.45	7,345,806,632.76	19
3122	Reservas Fideicomisos	0.00	46,206,575.66	
3141	Resultados Acumulados de Ejercicios Anteriores	1,834,711,099.16	0.00	
<b>Disminuciones</b>		<b>1,581,008,799.31</b>	<b>9,530,507,170.97</b>	
2116	Deuda Pública Interna por Pagar	825.95	0.00	
2117	Deuda Pública Externa por Pagar	296,461,400.94	217,079,316.60	
2122	Títulos y Valores de Corto Plazo	0.00	4,587,048,000.00	
2222	Préstamos Internos del Sector Privado de Largo Plazo	29,998,357.11	0.00	
2223	Préstamos Internos del Sector Publico de Largo Plazo	17,580,700.00	22,737,900.00	
2261	Alivios	1,199,288,330.80	0.00	20
3122	Reservas Fideicomisos	37,679,184.51	0.00	
3141	Resultados Acumulados de Ejercicios Anteriores	0.00	4,703,641,954.37	
<b>Flujos Netos de Efectivo por Actividades de Financiamiento</b>		<b>28,387,648,210.64</b>	<b>36,684,912,949.83</b>	
<b>Incremento/ (Disminución) Neta en el Efectivo y Equivalentes al</b>		<b>3,041,329,072.01</b>	<b>-45,904,612.67</b>	
<b>Efectivo y Equivalentes al Efectivo al Inicio del Ejercicio</b>		<b>11,037,250,922.30</b>	<b>11,083,155,534.97</b>	
<b>Efectivo y Equivalentes al Efectivo al Final del Ejercicio</b>		<b>14,078,579,994.31</b>	<b>11,037,250,922.30</b>	

TEGUCIGALPA M.D.C. 27 DE FEBRERO DE 2019



NOMBRE:

CONTADOR GENERAL DE LA REPÚBLICA

## **INFORME EJECUTIVO SOBRE LOS ESTADOS FINANCIEROS ADMINISTRACIÓN CENTRAL AL 31 DE DICIEMBRE DEL 2018**

La Contaduría General de la República de conformidad al Artículo No. 100 de la Ley Orgánica del Presupuesto tiene la atribución de preparar los Estados Financieros de la Administración Central lo que permite comprender el comportamiento de las Finanzas y el resultado de cada período.

Los Estados Financieros se presentan en forma comparativa misma que permite el análisis de los saldos contables entre el año actual y el año anterior. En el proceso de la transparencia fiscal y de la estandarización, la Contaduría General de la República está en el proceso de implementación de las Normas Internacionales de Contabilidad para el Sector Público (NICSP), proceso en el cual la información cuantitativa como cualitativa se enriquece cumpliendo los estándares para mejorar la transparencia fiscal.

Al 31 de diciembre de 2018, observamos que en la cuenta de Bancos no cumple al 100% con el principio de Caja Única ya que existen cuentas especiales administradas por la Dirección General de Crédito Público, de diversos Proyectos, por un monto de L. 3,170,066,604.13 lo que representa un 23% del saldo de esta Cuenta Contable.

En las Cuentas por Cobrar Corrientes está la subcuenta Anticipos a Instituciones, que registra los valores otorgados a las Instituciones públicas para que posteriormente se liquiden haciendo una posterior afectación presupuestaria en el ejercicio que se otorgan, existen saldos provenientes de Ejercicios Anteriores por un monto de L. 219,282,565.98.

Los fondos en Fideicomisos reflejan un saldo del L. 23,359,865,402.33 correspondiente al disponible en los bancos fiduciarios, y expresado por la Administración Central como una inversión financiera.

En cuanto a la Propiedad, Planta y Equipo no concesionado hay Instituciones que no han completado el Inventario Físico Inicial y sus conciliaciones no concluyeron, por lo tanto los valores expresados en los Estados Financieros corresponden a cifras acumuladas al 31 de diciembre de 2018, a través de la ejecución de su presupuesto, y la carga parcial de inventarios iniciales al cierre del año 2018.

El saldo de la deuda pública del Gobierno Central de Honduras alcanzó un monto de L. 281,974,804,418.85 lo que representa un aumento de 7.26% con respecto al año anterior, mismo que ocasionó un pago de intereses anuales de L. 17,605,424,949.43 incrementándose en un 11.73% con relación al año anterior.

En cuanto a los Ingresos totales, hubo un incremento de 4.02% con relación al 2017, correspondiente a las recaudaciones tributarias y no tributarias. Los egresos se incrementaron en 1.63% con relación a los egresos del mismo período en el Ejercicio 2017 específicamente por incremento en los gastos de consumo, las transferencias realizadas al sector público y fideicomisos.

El resultado del Período de enero a diciembre de 2018 presenta un resultado positivo de L. 4,804,365,613.74 como resultado del aumento en los ingresos y su relación con los gastos del periodo presentado.



**CAPÍTULO II**  
**POLÍTICAS CONTABLES**  
**Y NOTAS A LOS**  
**ESTADOS FINANCIEROS**

## **RESOLUCIÓN No. CGR-003-2018**

Tegucigalpa, M.D.C, 30 de Enero de 2018

### **LA CONTADURÍA GENERAL DE LA REPUBLICA**

**CONSIDERANDO:** Que mediante Decreto Legislativo No. 83-2004 se aprobó la Ley Orgánica del Presupuesto y a través del Acuerdo Ejecutivo No. 0419 de fecha 10 de mayo de 2005 se aprobó el Reglamento de Ejecución General de esta Ley Orgánica.

**CONSIDERANDO:** Que el Artículo 102 de la citada Ley establece que la Contaduría General de la República es el Órgano Técnico Coordinador del Subsistema de Contabilidad Gubernamental, responsable de dictar normas y procedimientos técnicos de obligatorio cumplimiento por los Órganos que tengan a su cargo el registro contable de las operaciones económico- financieras y patrimoniales de las dependencias del Sector Público.

**CONSIDERANDO:** Que es necesario definir un marco contable con estándares internacionales para la elaboración y presentación de la información financiera y patrimonial de las instituciones del Sector Público que por sus actividades específicas deban adoptar las Normas Internacionales de Contabilidad del Sector Público (NIC-SP)

**CONSIDERANDO:** Que el Artículo 4 de la Ley Orgánica del Presupuesto, establece la Conformación del Sistema de Administración Financiera entre los que incluye el Subsistema de Contabilidad, asimismo establece que la Secretaría de Finanzas ejercerá la rectoría del Sistema de Administración Financiera del Sector Público y la coordinación de cada Subsistema estará a cargo de la dependencia de dicha Secretaría que se determina en la Ley.

**CONSIDERANDO:** Que el objetivo de las políticas contables Generales aplicadas al Sector Público de Honduras, constituyen un conjunto de conceptos básicos y regla para el registro contable y presentación en la adopción de las NICSP y NIIF para las Empresas Públicas, para lo que se clasifican y se definen los requerimientos de información de las Instituciones del Sector Público; como las definiciones y reconocimiento de los activos, pasivos, patrimonio, ingresos y gastos del Gobierno General de carácter obligatorio.

### **POR TANTO:**

En aplicación de los Artículos 4 y 102 de la Ley Orgánica del Presupuesto

### **RESUELVE:**

**PRIMERO.-** Aprobar las Políticas Contables Generales del Sector Público en Honduras

## **1. CONTENIDO DE LA POLITICA**

### **1. 1 Entidades para las cuales las políticas son pertinentes**

Sector Público no Financiero conformado por el Gobierno General que está integrado por el Sector Gobierno Central y los Gobierno Locales. El Gobierno Central conformado por el sub sector de la Administración Central que lo conforma el Poder Ejecutivo, el Poder Legislativo, el Poder Judicial y los Órganos Constitucionales sin adscripción específica como el Ministerio Público, el Tribunal

Supremo Electoral (TSE), Tribunal Superior de Cuentas (TSC), la Procuraduría General de la República (PGR), así como los demás entes públicos de similar condición jurídica; y el sub sector de las Instituciones Descentralizadas no Empresariales.

Las Instituciones de la Administración Central y las Instituciones Descentralizadas según lo aplica la norma internacional de contabilidad para el sector público (NICSP 6) a las entidades controladas, entidades controladas conjuntamente y asociadas en los estados financieros separados de una entidad controladora, un partícipe o un inversor así mismo aclara la norma que no serán aplicadas a las que conforme son consideradas como Empresas Publicas Financieras y no Financieras que se registrarán por Normas Internacionales de Información Financiera (NIIF): BCH, BANADESA, BANPROVI, INJUPEMP, IMPREMA, IPM, INPREUNAH, IHSS y las demás Instituciones Financieras del Gobierno si surgieren, así como también las Empresas Publicas como ser ENEE, HONDUTEL, SANAA y ENP.

## **1.2 Entidad que presenta información financiera**

Secretaría de Estado en el Despacho de Finanzas - SEFIN, en su condición de Órgano Rector, a través de la Contaduría General de la República - CGR, como Órgano Técnico Coordinador del Subsistema de Contabilidad Gubernamental, emitirá las normas técnicas, manuales y demás disposiciones que regirán el proceso contable utilizando las correspondientes Normas Internacionales de Contabilidad, produciendo la información financiera de la Administración Central conforme a Normas Internacionales para el Sector Público (NICSP) y la recopilando de los otros entes del sector público información que estará fundamentada por Normas Internacionales de Información Financiera (NIIF) y Normas Internacionales para el Sector Público (NICSP), requeridos para la presentación de los Estados Financieros Consolidados del Sector Público.

La información contable del sector público se expone en los "Estados Financieros con propósitos de Información General", los que deben ser preparados sobre la base contable del devengado, destinados a cubrir las necesidades de información de los usuarios.

## **1.3 Periodo Contable**

El periodo contable será del **1 enero al 31 de diciembre de cada año** según el artículo No. 8 de la Ley Orgánica del Presupuesto.

Este corresponde al tiempo máximo en el que periódicamente el ente contable, debe medir y analizar los resultados presupuestarios y patrimoniales de la gestión.- El periodo contable se inicia el 1 de enero y concluye el 31 de diciembre de cada año, al final del cual se hará el proceso de cierre anual, debiendo tener siempre la misma duración para ser comparables.- se podrán solicitar informes contables periódicos del sistema contable, de acuerdo con las necesidades o requerimientos del órgano rector, sin que esto signifique la ejecución de un cierre.

## **1.4 Base de acumulación (o devengo) utilizada**

Los estados financieros son preparados sobre la base del método de devengado completo ya que las Normas Internacionales de Contabilidad requieren de su efectiva aplicación.- De acuerdo con esto, los efectos de las transacciones se deben reconocer en la medida en que van generando el derecho a percibir un ingreso o la obligación de pagar por un gasto o desembolso, y no cuando se perciban o paguen efectivamente.- Por ello, las transacciones y otros hechos se registran en los libros contables y se reconocen en los estados financieros de los ejercicios con los que guardan

relación.- Los elementos reconocidos según la base contable de acumulación (o devengo) son: activo, pasivo, patrimonio neto, ingresos y gastos.

### **1.5 Supuesto de empresa en existencia**

Los estados financieros deben ser preparados sobre la base del principio de Negocio en Marcha, o sea considerando que el ente contable está en funcionamiento y que continuará sus actividades de operación financiera dentro de un futuro previsible los cuales serán consistentes con las políticas contables de la Administración del Sector Público, en aplicación de la norma internacional de contabilidad apropiada.

### **1.6 Base de medición**

La base de medición deberá aplicarse según la Norma Internacional de Contabilidad apropiada para cada uno de los componentes de los Estados Financieros.

Una posición importante para la afirmación de cada elemento es que posea un costo o valor que pueda ser medido de tal forma que no afecte la credibilidad de la información contenida en los Estados Financieros.

### **1.7 Aplicación de la importancia relativa**

Políticas contables son desarrolladas en base a un concepto de materialidad, considerando la importancia relativa (si es material) y deberá aplicarse según la Norma Internacional de Contabilidad apropiada para cada uno de los componentes de los Estados Financieros.

Lo anterior con el fin de que la información contable tenga influencia sobre las decisiones económico-financieras de los usuarios, de manera que los conduzca a evaluar y/o corregir las operaciones pasadas, presentes o futuras, como por ejemplo la información existente sobre el nivel actual y la estructura de los activos y pasivos gubernamentales en el marco de la capacidad del ente para su administración y posibles reacciones ante situaciones adversas. En el mismo sentido, puede resultar de gran relevancia el análisis de la información contable en su relación con la presupuestaria y de ambas con la planificación económica del Gobierno.

### **1.8 Explicación de los Cambios en las Políticas Contables**

Todo cambio en las políticas contables le corresponderá realizarlo a la Secretaría de Finanzas a través del órgano rector que es la Contaduría General de la República como el único ente autorizado para realizar dichos cambios.

Los cambios en las Políticas Contables del Sector Público, se darán solo cuando sea requerido por las NICSP para aquellas instituciones que se rijan por estas normas o en el caso de las entidades clasificadas como Empresas Públicas en donde dichos cambios de las políticas contables se registrarán por las Normas Internacionales de Información Financiera (NIIF), en ambos casos dichos cambios deberán ser claramente reflejados en los estados financieros proveyendo información más fiable y relevante sobre los efectos de las transacciones, otros eventos y condiciones en los estados financieros de la entidad.



## **1.9 Eventos luego de la fecha de presentación de informes**

Todo evento conocido subsecuente a la fecha de cierre y previo a la presentación de los informes financieros deberá ser expresado cuando este sea relevante y deberá aplicarse según la Norma Internacional Apropriada para cada uno de los componentes de los Estados Financieros.

## **1.10 Determinación del Costo a los efectos de la presentación de información financiera**

La determinación del costo para efectos de la presentación de los Estados Financieros se hará conforme a la aplicación de la Norma de Contabilidad Apropriada para cada uno de los componentes de los Estados Financieros.

Se trata de presentar la información contenida en los Estados Financieros, es decir; que debe ser fácilmente entendible para los usuarios, suponiendo que los mismos tienen un conocimiento razonable de las operaciones gubernamentales y de su exposición contable.

Así mismo para efectos de la presentación fiable de la información financiera, no se debe excluir de los Estados Financieros la información sobre asuntos complejos simplemente por considerar que puede resultar demasiado difícil para algunos usuarios su comprensión.

## **1.11 Transacciones entre las entidades del Sector Público**

Toda política de manejo de transferencias y transacciones entre las Instituciones del Estado esta establecidas en las Disposiciones Generales del Presupuesto General de la Republica de cada año.- Las políticas de las transacciones entre entidades del sector público son regidas y aplicadas bajo Normas Internacionales de Contabilidad.- Se deben registrar todas las transacciones institucionales que tengan afecto económico-financiero, sean operaciones presupuestarias o no presupuestarias y tengan o no efecto monetario.

## **1.12 Presentación de Informes de Presupuesto**

La Contaduría General de la República, centralizará la información para la elaboración del informe para la rendición de cuentas, que incluye la preparación de la Liquidación del presupuesto preparado por la Dirección General de Presupuesto.

La norma NIC-SP 24 requiere que se incluya una comparación de de los importes del presupuesto inicial y final así como de los importes reales que surgen de la ejecución del mismo en los estados financieros de las entidades a las que se les requiere, o que eligen poner a disposición pública su presupuesto aprobado y por ello, tienen la obligación pública de rendir cuentas y revelación de una explicación sobre las razones de las diferencias materiales entre el presupuesto inicial y final como de los importes ejecutados. Los requerimientos de esta norma tienden a asegurar que las Entidades del Sector Público cumplan con sus obligaciones de rendición de cuentas y un aumento del grado de transparencia de sus estados financieros al demostrar el cumplimiento del presupuesto aprobado.

## **2. CONSOLIDACION**

### **2.1 Consolidación de los Estados Financieros de las Entidades**

La consolidación se llevara a cabo a nivel del sector público, lo cual implica las eliminaciones de

las transacciones y tenencias de saldos entre la Administración Central, Instituciones Descentralizadas, Empresas Públicas Financieras y no Financieras, y otras entidades, como si constituyeran una sola entidad económica, con el propósito de evitar la doble presentación de transacciones de activos, pasivos, ingresos y gastos.

La responsabilidad de la preparación de los Estados Financieros Consolidados del Sector Público en su conjunto, está a cargo de la Contaduría General de la República, sobre la base de la información obtenida del Sistema de Administración Financiera Integrada (SIAFI) y los Estados Financieros suministrados por: las Instituciones Descentralizadas, las Empresas Públicas Financieras y No Financieras del Sector Público.

Al elaborar los estados financieros consolidados, se combinarán los estados financieros de la entidad controladora y sus controladas, línea a línea, agregando las partidas que representen activos, pasivos, patrimonio neto, ingresos y gastos de contenido similar.

Las operaciones de consolidación a efectos de elaborar los estados financieros consolidados: se debe eliminar el valor en libros la inversión de la controladora en cada entidad controlada, así como la porción de patrimonio neto de cada una de dichas entidades controladas que pertenece a la entidad controladora; se debe identificar, si los hubiere, los interés minoritarios en los resultados del periodo de las entidades controladas consolidadas; identificar, si los hubiere, los interés minoritarios en los patrimonios netos de las entidades controladas consolidadas, separadamente de los patrimonios netos de la entidad controladora.

Se eliminaron en su totalidad los saldos y transacciones entre entidades pertenecientes a una misma entidad económica, incluyendo ingresos por ventas y transferencias producto de una asignación u otra autorización presupuestaria, gastos y dividendos o distribuciones similares.- los saldos transacciones, ingresos y gastos entre entidades que pertenecen a la entidad económica deberán ser eliminados completamente.

Los resultados que se deriven de las transacciones dentro de la entidad económica que se hayan reconocido como activos, tales como los inventarios y activos fijos se eliminaron en su totalidad.

Las pérdidas dentro de la entidad económica pueden indicar la existencia de un deterioro en el valor, que se exigirá su reconocimiento en los estados financieros consolidados

Los Estados financieros de la entidad controladora y los estados financieros de sus controladas, utilizados para la elaboración de los Estados Financieros Consolidados, tendrán la misma fecha de presentación. De no ser así, las entidades controladas, deberán ajustar la fecha de sus Estados Financieros al de la entidad controladora.

### **3. DEFINICIONES Y RECONOCIMIENTOS DE ACTIVOS, PASIVOS Y PATRIMONIOS.**

Establece la presentación de Activos y Pasivos "Corrientes" y "No Corrientes".- Permite la presentación en base de liquidez únicamente si la información es fiable y más relevante.

Cuando una entidad suministre bienes o servicios dentro de un ciclo de operación claramente identificable, es útil la separación de la clasificación de "Corrientes y no Corrientes".

Las partidas que no cumplen con la definición de "Corriente" se clasificarán como "No Corriente"

### **3.1 Activo**

Los Activos se definen como los recursos controlados por las entidades del Sector Público como consecuencia de hechos pasados y de los cuales se espera que fluyan a estos beneficios económicos futuros o de potencial de servicio.

Los activos se reconocen con fines de presentación de información financiera solo cuando cumplen con todos los elementos de esta definición y con los criterios de reconocimiento para activos.- Un activo se incluirá en los montos que aparecen en el estado de situación financiera cuando es probable que los beneficios representados en el activo se materialicen o pasen a la entidad y el activo tenga un costo u otro valor que se pueda medir de un modo fiable.

Una entidad presentará sus activos dentro de la estructura del Estado de Situación Financiera como "Activos Corrientes" y "Activos No Corrientes, así mismo como sus pasivos corrientes y no corrientes, como categorías separadas dentro de éste estado financiero, de acuerdo a las NICSP y NIIF; excepto cuando la presentación basada en el grado de liquidez proporcione, una información relevante que sea más fiable.- Cuando se aplique tal excepción, todos los activos y pasivos se presentarán atendiendo, en general, al grado de liquidez.

#### **3.1.1 Activos Corrientes**

Independientemente del método de de presentación adoptado, una entidad revelará para cada línea de partida de activo y pasivo, que se espere recuperar o cancelar: (a) dentro de los doce meses posteriores a la fecha sobre la que se informa y (b) después de este intervalo de tiempo, el importe que se espera recuperar o cancelar, después de transcurridos estos doce meses

Un activo deberá clasificarse como corriente cuando satisfaga alguno de los siguientes criterios:

- a) se espera realizar, o se mantiene para vender o consumir, en el transcurso del ciclo normal de la operación de la entidad;
- b) se mantiene fundamentalmente para la negociación;
- c) se espera realizar dentro de los doce meses posteriores a la fecha sobre la que se informa;
- d) es efectivo u otro medio equivalente de efectivo (tal y como se define en la NICSP 2 "Estado de Flujos de Efectivo"), cuya utilización no esté restringida, para ser intercambiado o usado para cancelar un pasivo, al menos dentro de los doce meses siguientes a la fecha sobre la que se informa.

Como activos corrientes se incluyen activos (tales como las cuentas por cobrar por impuestos, servicios suministrados, multas, honorarios reglamentarios, existencias e ingresos devengados provenientes de inversiones), que se realizan, consumen o venden como parte del ciclo normal de operaciones aun cuando no se haya previsto su realización dentro de los doce meses posteriores a la fecha sobre la que se informa.- Los activos corrientes también incluyen activos que se mantienen fundamentalmente para negociación (en las normas contables nacionales e internacionales pertinentes que traten el reconocimiento y medición de los instrumentos financieros pueden encontrarse guías sobre la clasificación de activos financieros) y la parte corriente de los activos financieros no corrientes

### 3.1.2 Activos no Corrientes

Son todos aquellos que no son considerados como corrientes.- Estos se esperan recuperar pasados los doce meses posteriores a la fecha de la que se informa.

Los activos no corrientes incluyen activos tangibles, intangibles y financieros a largo plazo.- No está prohibido el uso de descripciones alternativas siempre que su significado quede claro.

### 3.2 Pasivos

Los pasivos son obligaciones presentes de las entidades públicas que surgen de hechos pasados, y cuya liquidación se espera represente para las entidades un flujo de salida de recursos que incorporen beneficios económicos o un potencial de servicio.

Los pasivos se clasificarán como Corrientes y No Corrientes

#### 3.2.1 Pasivos Corrientes

Un pasivo será considerado como corriente si se espera que se liquide dentro de los doce meses posteriores a la fecha en que se informa.- Así mismo serán considerados como corrientes aquellos que cumplan con lo siguiente:

- a) Se espera liquidar en el ciclo normal de la operación de la entidad;
- b) Se mantenga fundamentalmente para negociación;
- c) La entidad no tenga derecho incondicional para aplazar la cancelación del pasivo durante al menos, los doce meses siguientes a la fecha sobre la que se informa;
- d) Si una entidad tuviera la expectativa y, además, la facultad de renovar o refinanciar una obligación al menos durante los doce meses siguientes a la fecha sobre la que se informa, de acuerdo con las condiciones de financiación existentes, clasificará la obligación como no corriente, aun cuando de otro modo sería cancelada a corto plazo; y
- e) Si una entidad incumple un compromiso adquirido en un contrato de préstamo a largo plazo antes de la fecha sobre la que se informa, con el efecto de que el pasivo se haga exigible a voluntad del otorgante hubiera acordado, después de la fecha sobre la que se informa y antes de que los estados financieros hubieran sido autorizados para su publicación, no exigir el pago como consecuencia del incumplimiento.

#### 3.2.2 Pasivos no Corrientes

Un pasivo se clasificará como no corriente, incluso si tiene un plazo de doce meses si la entidad espera y tiene la facultad de refinanciar por un período mínimo de doce meses a partir de la fecha de presentación de informe.

Cuando los pasivos no satisfagan los criterios de "Pasivos Corrientes" serán considerados como "Pasivos no corrientes".- De igual manera parte de los que se esperan cancelar pasados los doce meses posteriores a la fecha de la que se informa, serán considerados como no corrientes:

- a) Cuando la entidad tiene, de acuerdo con las condiciones del préstamo existente la facultad para refinanciar o renovar las correspondientes obligaciones durante *al menos*, los doce meses siguientes al período sobre el que se informa;

- b) Los pasivos financieros a largo plazo se convierten en exigible de forma inmediata porque la entidad haya incumplido una condición del contrato de préstamo, ya sea en la fecha del balance o antes de la misma, el pasivo se clasifique como corriente en la fecha en la que se informa aun cuando, tras esa fecha, y antes de que los estados financieros sean autorizados para su publicación, el prestamista hubiera acordado no exigir el pago como consecuencia del incumplimiento.
- c) Si el prestamista hubiese acordado, en la fecha en que se informa, conceder un período de gracia que finalice al menos doce meses después de esta fecha, dentro de cuyo plazo la entidad puede reclasificar el incumplimiento y durante el cual el prestamista no puede exigir el reembolso inmediato

### **3.3 Activos Netos/ Patrimonio Neto**

Es el término que se usa la norma para referirse al "PATRIMONIO" de la entidad gubernamental "Activos Netos/Patrimonio Neto" que se refiere a la medida residual resultante en el estado de situación financiera (Activo menos Pasivo).- Considerando que las NICSP permiten la utilización de otros términos en lugar de "Activos Netos/Patrimonio Neto" con la condición de que su significado quede claro, en éstas políticas se podrán usar tanto el término "Activos Netos/Patrimonio Neto" como también el término "Patrimonio Neto" para referirse al Patrimonio o lo común y anteriormente conocido como Capital.

Los activos netos / patrimonio neto pueden ser positivos o negativos según las cifras resultantes de la porción residual de los activos de la entidad, una vez deducidos todos sus pasivos.

#### **3.3.1 Composición del patrimonio y los activos netos**

Los componentes de los activos netos/patrimonio neto se desagregan en capital aportado, los resultados acumulados y cualquier reserva.

#### **3.3.2 Capital aportado**

El capital aportado será igual al total acumulado, a la fecha sobre la que se informa, de las contribuciones de los propietarios menos las distribuciones realizadas a los mismos.

#### **3.3.3 Superávit o déficit acumulado**

En algunas empresas son conocidas como Utilidades Acumuladas pero, para el ente gubernamental por su naturaleza se define como "Superávit o Déficit Acumulado"; son los resultados acumulados por la entidad gubernamental en sucesivos ejercicios incluyendo el actual, que forman parte integrante del patrimonio Neto.

#### **3.3.4 Reserva de revaluación de activos**

Cuando se incremente el importe de un activo en libros como consecuencia de una revaluación, tal aumento debe ser acreditado directamente a una cuenta de reservas por revaluación:- No obstante, el incremento se reconocerá en el resultado en la medida en que suponga una reversión de una disminución por devaluación de la misma clase de activos, que fue reconocida previamente en el resultado.

La revaluación no es necesario que se realice cada año siempre y cuando el importe en libros no difiera significativamente del que se habría determinado en la fecha de los estados financieros.

### **3.3.5 Reserva de moneda extranjera**

Son activos líquidos en moneda extranjera que mantiene el Banco Central de Honduras, constituyendo un instrumento de apoyo a la política monetaria y cambiaria en el cumplimiento del objetivo de velar por la estabilidad de la moneda y el normal funcionamiento de los pagos internos y externos.- Los activos de reserva comprenden aquellos activos externos bajo el control de la autoridad monetaria, la cual puede disponer de ellos de inmediato para financiar directamente los desequilibrios de la balanza de pagos, y para regular indirectamente la magnitud de dichos desequilibrios.

## **4. RECONOCIMIENTO DE INGRESOS Y GASTOS**

### **4.1 Definición y reconocimiento de ingresos**

Ingreso es la entrada bruta de beneficios económicos o potencial de servicio habida durante el período sobre el que se informa, siempre que tal entrada de lugar a un aumento en los activos netos/patrimonio neto, que no esté relacionado con las contribuciones de los propietarios.

No cumplen la definición de ingresos:

- a) Los montos recibidos como agente del gobierno u otra organización gubernamental, o por cuenta de terceros, los que no son beneficios económicos o potenciales de servicio que fluyan la entidad y no resultan en un incremento del activo o disminución del pasivo sino, en todo caso, a ambas cosas al mismo tiempo.- Por lo tanto, tales entradas de flujos de efectivo se excluirán de los ingresos.
- b) Las entradas de flujos de efectivo procedentes de operaciones de financiación, principalmente los préstamos, los que no cumplen con la definición de ingresos porque implica un cambio del mismo importe tanto en los pasivos como en los activos y por lo tanto, no tienen ningún impacto en el patrimonio neto.

Los ingresos pueden ser con contraprestación y sin contraprestación.

Las transacciones con contraprestación son transacciones en las cuales una entidad recibe activos o servicios, o tiene pasivos cancelados, y proporciona a cambio un valor aproximadamente igual (principalmente el efectivo, bienes, servicios o uso de los activos) directamente a otra entidad.

Las transacciones sin contraprestación son transacciones que no son transacciones con contraprestación.- En una transacción sin contraprestación, una entidad recibe valor de otra entidad sin recibir un valor aproximadamente igual directamente a cambio, o da valor a otra entidad sin recibir un valor aproximadamente igual directamente a cambio.

### **4.2 Definición y reconocimiento de gastos**

Gastos son las educciones de los beneficios económico o potencial de servicio, acaecidos durante el ejercicio sobre el que se informa y que toman la forma de flujos de salida o consumo de activos o incrementos de pasivos, produciendo una disminución en los activos netos/patrimonio neto, distintos a los relacionados con distribuciones que pudiesen realizarse y que puedan disminuir el capital

integrante del patrimonio.

El Estado reconoce un gasto de sus resultados cuando ha surgido un decrecimiento de los beneficios económicos o potencial de servicios futuros, relacionados con un decremento de los activos o un incremento de los pasivos.- Un gasto será reconocido cuando se tenga la obligación o se haya consumido, agotado o realizado el bien.- Este reconocimiento del gasto se determinará bajo el método del "Devengo" como lo describe la norma.


#### **4.2.1 Clasificaciones a usar dentro de los estados financieros**

##### **Clasificación de gastos**

El organismo central definirá las categorías a utilizar en el cuerpo de los estados financieros.

Cada entidad que informa identificará los tipos de gastos que incluye cada categoría en base al clasificador presupuestario preestablecido

**SEGUNDO.-** La presente Resolución entrará en vigencia a partir de su aprobación y es de cumplimiento obligatorio.



**LIC. JOSE LUIS ROMERO NOLASCO**  
Comptroller General de la República



## NOTAS AL ESTADO DE SITUACIÓN FINANCIERA Y AL ESTADO DE RENDIMIENTO FINANCIERO DE LA ADMINISTRACIÓN CENTRAL AL 31 DE DICIEMBRE DE 2018

### NOTA 1

#### 1112 Bancos

El Artículo No. 355 de la Constitución de la República y el No. 84 de la Ley Orgánica de Presupuesto contemplan que todos los fondos del Sector Público deberán depositarse en el sistema de Cuenta Única de Tesorería (CUT) que abrirá la Tesorería General de la República en el Banco Central de Honduras.

La Secretaría de Finanzas tiene aperturadas en el Banco Central de Honduras, cuentas en moneda nacional, cuentas en moneda extranjera, cuentas especiales y otras cuentas, administradas por la Tesorería General de la República, para fines específicos y plenamente justificados, y está integrada por las subcuentas:

Código	Descripción	31/12/2018	31/12/2017	Variación
11121	Cuenta Única de Tesorería (CUT)	9,786,648,483.59	6,815,585,460.33	2,971,063,023.26
11122	Cuentas en Moneda Nacional	654,040,329.89	522,508,261.10	131,532,068.79
11123	Cuentas en Moneda Extranjera	209,823,642.75	232,084,009.38	-22,260,366.63
11125	Cuentas Especiales	3,170,066,604.13	3,253,179,962.18	-83,113,358.05
11128	Otras Cuentas Bancarias.	258,000,933.95	213,893,229.31	44,107,704.64
<b>Totales</b>		<b>14,078,579,994.31</b>	<b>11,037,250,922.30</b>	<b>3,041,329,072.01</b>

#### 11121 Cuenta Única de Tesorería (CUT)

Tiene como principal propósito racionalizar el manejo de los fondos públicos, mediante la centralización de la liquidez en la Secretaría de Finanzas, permitiendo eliminar recursos ociosos, si los hubiere, derivados de la multiplicidad de cuentas individuales en las instituciones y unidades ejecutoras.

El saldo de la cuenta refleja la disponibilidad de efectivo en moneda nacional y moneda extranjera, en las cuentas bancarias del Banco Central de Honduras, de la Administración Central, Instituciones Descentralizadas, Empresas Públicas, Universidades y la Alcaldía Municipal del Distrito Central (AMDC) que operan con la CUT.



Las cuentas bancarias que tienen restricción en su uso son las cuentas de las instituciones descentralizadas, empresas públicas, universidades y la alcaldía municipal del distrito central que operan en la Cuenta Única de Tesorería (CUT), que son utilizadas por estas instituciones, y los fondos externos que están registradas en la CUT en dólares que se utilizan por los proyectos mediante traspasos entre cuentas TEC.

Descripción	31/12/2018	31/12/2017	Variación
<b>Saldos en Moneda Nacional</b>			
Administración Central	7,270,683,758.18	5,017,965,170.24	2,252,722,787.94
Empresa Nacional de Energía Eléctrica	80,357,017.87	358,915,873.78	-278,558,855.91
Servicio Autónomo Nacional de Acueductos y Alcantarillados	38,231,149.74	8,524,313.19	29,706,836.55
Instituto Nacional Agrario	88,146,339.93	84,610,894.51	3,535,445.42
Instituto Nacional de Estadísticas	39,115,058.82	36,004,836.66	3,110,222.16
Instituto Hondureño de Turismo	127,643,365.91	113,563,795.29	14,079,570.62
Instituto Hondureño de Ciencia, Tecnología e Innovación	10,969,388.58	6,089,728.86	4,879,659.72
Instituto Hondureño de Mercadeo Agrícola	1,318,408.37	7,137,091.00	-5,818,682.63
Instituto Hondureño de Antropología e Historia	8,396,860.40	7,247,986.14	1,148,874.26
Instituto Nacional de la Mujer	3,504,719.67	4,670,061.26	-1,165,341.59
Instituto Hondureño para la Prevención y Tratamiento del Alcohol Drogas y Familia	1,472,800.90	1,462,046.23	10,754.67
Empresa de Correos de Honduras	4,069,744.70	819,034.04	3,250,710.66
Empresa Nacional Portuaria	2,590,418.73	21,571,909.46	-18,981,490.73
Alcaldía Municipal del Distrito Central	0.16	22,323.53	-22,323.37
Universidad Nacional de Agricultura	13,728,053.07	0.37	13,723,852.70
Universidad de Ciencias Forestales	56,360,175.31	0.00	56,360,175.31
Suplidora Nacional de Productos Básicos	4,771,930.56	3,162,714.81	1,609,215.75
Confederación Deportiva Autónoma de Honduras	327,810.90	304,042.78	23,768.12
Ferrocarril Nacional de Honduras	1,285,291.40	1,228,132.61	57,158.79
Comité Nacional de Prevención Contra la Tortura, Tratos Crueles, Inhumanos o Degradantes	1,744,473.73	1,118.55	1,743,355.18
Comisión para la Defensa y la Promoción de la Competencia.	10,987,022.46	8,807,045.78	2,179,976.68
Consejo Nacional Supervisor de Cooperativas.	16,195,277.87	0.00	16,195,277.87
Comisión Nacional Pro Instalaciones Deportivas y Mejoramiento del Deporte	3,864,236.01	5,955,186.90	-2,090,950.89
<b>Sub Total</b>	<b>7,785,763,303.27</b>	<b>5,688,063,305.99</b>	<b>2,097,699,997.28</b>
<b>Saldos en Dólares</b>			
Administración Central	1,635,699,521.38	625,526,999.01	1,010,172,522.37
Empresa Nacional de Energía Eléctrica	61,750,959.33	12,181,563.13	49,569,396.20

Empresa Nacional Portuaria	228,124,704.28	413,289,394.97	-185,164,690.69
Instituto Nacional Agrario	75.12	74.86	0.26
Instituto Hondureño de Turismo	28,424,152.00	21,183,177.35	7,240,974.65
Instituto Nacional de Estadísticas	72,321.74	72,074.37	247.37
Instituto Hondureño de Ciencia, Tecnología e Innovación	108,788.28	110,441.86	-1,653.58
Instituto Nacional de la Mujer	5,108.42	0.00	5,108.42
Universidad de Ciencias Forestales	805,008.84	0.00	805,008.84
Universidad Nacional de Agricultura	377,173.90	0.00	377,173.90
Empresa de Correos de Honduras	2,319,240.36	815,029.39	1,504,210.97
Alcaldía Municipal del Distrito Central	131,080.54	130,567.03	513.51
<b>Sub Total</b>	<b>1,957,818,134.19</b>	<b>1,073,309,321.97</b>	<b>884,508,812.22</b>
<b>Saldos en Euros</b>			
Administración Central	39,956,711.11	52,418,219.83	-12,461,508.72
Empresa Nacional de Energía Eléctrica	1,495,527.77	1,290,674.59	204,853.18
Empresa Nacional Portuaria	11,520.53	0.00	11,520.53
Instituto Hondureño de Turismo	1,603,286.72	503,937.95	1,099,348.77
<b>Sub Total</b>	<b>43,067,046.13</b>	<b>54,212,832.37</b>	<b>-11,145,786.24</b>
<b>Totales</b>	<b>9,786,648,483.59</b>	<b>6,815,585,460.33</b>	<b>2,971,063,023.26</b>

Las variaciones corresponden a:

### Libretas en Moneda Nacional

#### Aumentos:

- Por Transferencias entre Cuentas (TEC) otorgadas por las Cuentas Especiales para la ejecución de los Proyectos administrados por las Instituciones del Sector Público.
- Transferencias entre Cuentas (TEC) recibidas de la Cuenta General de Ingresos por concepto de ingresos tributarios y no tributarios.
- Transferencias entre Libretas (TRL) que se realizan de la Libreta principal de la Tesorería General de la República a las Libretas de las Instituciones.
- Depósitos realizados por las Instituciones Descentralizadas que se incorporan a operar con la CUT.

**Disminuciones:**

- Por pago de gastos presupuestados por las Instituciones del Sector Público mediante Transferencia Bancaria (TRB).
- Pagos de servicio de deuda interna del sector público.
- Pago de comisiones bancarias mediante débitos de ajuste realizados por TGR y registrados contablemente por las instituciones del sector público, y las comisiones bancarias cobradas por BCH registradas mediante F01 de regularización por la Secretaria de Finanzas.

**Libretas en Moneda Extranjera****Aumentos:**

- Transferencias entre Cuentas (TEC) otorgadas por las Cuentas Especiales para la ejecución de los Proyectos administrados por las Instituciones del Sector Público.
- Registro de la Fluctuación cambiaria del tipo de cambio del dólar y otras monedas, con respecto al Lempira.

**Disminuciones:**

- Pagos del Servicio de la Deuda Externa del Sector Público.
- Pagos de honorarios y sueldos del personal de los consulados de Honduras en el Exterior.

**11122 Cuentas en Moneda Nacional**

Son cuentas recaudadoras habilitadas exclusivamente para la recepción de fondos; contra estas cuentas no se podrá girar ningún pago.

La apertura de estas cuentas es autorizada por el señor ministro y los Subsecretarios de

Estado en el Despacho de Finanzas; estas cuentas son solicitadas por las unidades ejecutoras a través de la Dirección General de Crédito Público para la ejecución de programas y proyectos las cuales son administradas por la Dirección General de Crédito Público.

Cuenta	Descripción	31/12/2018	31/12/2017	Variación
11102020000134	Comisión Reguladora Energía Eléctrica para Regularizar	9,127,172.95	7,525,468.69	1,601,704.26
11101020000321	Fondos Pro-Fortalecimiento Fideicomiso CORASUR RDO.DGCP	16,177,951.97	16,177,951.97	0.00
11101020000346	Fondos Remanentes De Cuentas Inactivas. Rdo. DGCP	100,000,000.00	112,333,870.00	-12,333,870.00
11102010001057	CENET Centro Nacional De Educación Para El Trabajo	1,436,255.74	1,436,255.74	0.00
11102010000700	Empresa Nacional de Artes Gráficas (ENAG) para Regularizar	50,075,342.40	32,210,267.96	17,865,074.44
11102010001081	Cuerpo de Bomberos Cuenta General	24,817,333.93	0.00	24,817,333.93
11101020001261	Cuenta Especial De Reintegros Programa CRA	63,692,530.20	63,692,530.20	0.00
11101020001458	TGR-Cuenta General De Ingresos SIF-2002-2	0.00	1,319,487.22	-1,319,487.22
11101020001571	TGR- Fondo Especial para Devolución De Tributos Aplicables al Consumo	17,836,514.37	17,836,514.37	0.00
11101020001628	SF- Valores no Clasificados Gobierno De Honduras /CETEHDA	0.00	12,340,164.39	-12,340,164.39
11101020002217	CSJ-Proyecto de Apoyo al Sector Justicia(JUSTHO)	1,523,202.22	1,523,202.22	0.00
11102010003203	IHTT Instituto Hondureño de Transporte Terrestre, Para Regularizar	12,809,889.87	5,925,079.01	6,884,810.86
11101020002349	Programa Apoyo Presupuestario Sectorial en Seguridad. Alimentaria. Nutricional DCI./ALA/2015/038	356,544,136.16	249,732,820.03	106,811,316.13
13000007260	Secretaria de Defensa Nacional para Regularizar	0.00	454,649.30	-454,649.30
11101010009766	Universidad Defensa de Honduras para Regularizar	0.08	0.00	0.08
<b>Totales</b>		<b>654,040,329.89</b>	<b>522,508,261.10</b>	<b>131,532,068.79</b>

Las variaciones se deben a:

#### Aumentos:

- La cuenta bancaria 11102020000134 Comisión Reguladora Energía Eléctrica para Regularizar, corresponde al ingreso tipo regularización de fondos propios, el 0.25% del monto de la facturación de las empresas distribuidoras de energía eléctrica en base a la Ley General de Industria Eléctrica Artículo 3 inciso g), recursos del 2016 incorporados y no ejecutados.

- La cuenta bancaria 11102010000700 Empresa Nacional de Artes Gráficas (ENAG) para Regularizar, corresponde a fondos recibidos por ingresos propios en gestión 2018 con respecto al 2017.
- La cuenta bancaria 11102010001081 Cuerpo de Bomberos Cuenta General, para regularizar, corresponde a fondos recibidos por ingresos propios en gestión 2018 con respecto al 2017.
- La cuenta bancaria 111020010003203 IHTT Instituto Hondureño de Transporte Terrestre para regularizar, corresponde al registro de ingresos por fondos propios del fideicomiso, para regularizar en la siguiente gestión.
- La cuenta bancaria 11101020002349 Programa Apoyo Presupuestario Sectorial de Seguridad Alimentaria y Nutrición DCI corresponde al desembolso de la Unión Europea para el programa, mediante donación.

**Disminuciones:**

- La cuenta bancaria 11101020000346 Fondos Remanentes de Cuentas Inactivas. Rdo. DGCP corresponde a pagos específicos para compromisos del gobierno provenientes de fondos de la cuenta Única de la Tesorería.
- La cuenta bancaria 11101020001458 "TGR-Cuenta General De Ingresos SIIF-2002-2", corresponde a ingresos generados con documentos de ingresos (F02) que en 2018 ya se han registrado los traslados a la Cuenta Única del Tesoro, mediante transferencias al final del Día (TFD).
- La cuenta bancaria 11101020001628 Valores no Clasificados Gobierno de Honduras /CETEHDA corresponde a fondos recibidos por cancelación de cuentas.
- La cuenta bancaria 013000007260 Secretaria de Defensa Nacional para Regularizar, corresponde a fondos recibidos por ingresos propios en gestión 2017 para regularizar gastos en gestión 2018.

### 11123 Cuentas en Moneda Extranjera

Estas cuentas bancarias son aperturadas en dólares y sus saldos se presentan en moneda nacional la apertura de estas cuentas es autorizada por el señor Ministro y los Subsecretarios de Estado en el Despacho de Finanzas; estas cuentas son solicitadas por las unidades ejecutoras a través de la Dirección General de Crédito Público para la ejecución de Programas y Proyectos las cuales son administradas por la Dirección General de Crédito Público.

Cuando se crean estas cuentas a través del BCH también la unidad ejecutora solicita a la TGR la creación de libretas en la CUT para realizar los traslados de la cuenta moneda extranjera a esas libretas.

Cuenta	Descripción	31/12/2018	31/12/2017	Variación
11101220000341	CSJ Proyecto de Apoyo al Sector Justicia	7,648,418.37	7,648,418.37	0.00
1110120000670	Fondos Remanentes De Cuentas En Divisas Rdo. DGCP	0.01	0.01	0.00
11101200002266	TGR-Cuenta En Dólares 2002-2	74,514,892.46	66,008,462.42	8,506,430.04
11101200003831	SAG-Proyecto PBPR Convenio 3940-0-HO	903,415.47	903,415.47	0.00
11101200006520	Programa De Desarrollo Rural Sostenible Para la Región Sur (EMPRENDESUR) FIDA-816-HN	6,160,899.18	9,655,451.88	-3,494,552.70
11101200006563	Fortalecimiento Del SIAFI	0.00	189,956.43	-189,956.43
11101200006636	Programa De Mitigación De Desastres Naturales en el Distrito Central	13,204,186.72	40,286,474.26	-27,082,287.54
210000201109912	Fondo Contra Valor 2KR (JAPON)	107,391,830.54	107,391,830.54	0.00
<b>Totales</b>		<b>209,823,642.75</b>	<b>232,084,009.38</b>	<b>-22,260,366.63</b>

Las variaciones se deben a:

#### Aumento:

- La Cuenta Bancaria 11101200002266 TGR-Cuenta En Dólares 2002-2, corresponde al traslado de fondos por Tasas de Servicios de a vuelos nacionales y registro de ingresos captados por las diferentes embajadas y consulados.

#### Disminuciones:

- La Cuenta Bancaria 11101200006520 SF-Programa De Desarrollo Rural Sostenible Para La Región Sur (Emprende sur) FIDA-816-HN, Corresponde a la transferencia para ejecutar el proyecto para el que están destinados los fondos provenientes de FIDA mediante crédito externo.

- La Cuenta Bancaria 11101200006636 Programa De Mitigación De Desastres Naturales en el Distrito Central, corresponde a las transferencias para el desarrollo del proyecto de reconstrucción de empedrados y obras complementarias en distintos barrios y colonias del Distrito Central con fondos del Banco Centroamericano de Integración Económica (BCIE) mediante crédito externo.

### 11125 Cuentas Especiales

Se denominan cuentas bancarias especiales porque se aperturan para dar cumplimiento a requisitos de convenios de financiamiento externo reembolsable y no reembolsable, y son aperturadas en dólares americanos y euros. Los titulares de las cuentas bancarias especiales serán la Tesorería General de la República o las Gerencias Administrativas que son Unidades Ejecutoras de Proyectos.

Existirá una cuenta bancaria especial por cada convenio de financiamiento externos suscrito por el Gobierno de Honduras. Cabe mencionar, que, en caso de convenios ejecutados, puede existir más de una cuenta especial.

La apertura de estas cuentas es autorizada por el señor ministro y los Subsecretarios de Estado en el Despacho de Finanzas; estas cuentas son solicitadas por las unidades ejecutoras a través de la Dirección General de Crédito Público para la ejecución de programas y proyectos las cuales son administradas por la Dirección General de Crédito Público.

Cuenta	Descripción	31/12/2018	31/12/2017	Variación
11101220000242	Contrato De Desendeudamiento y Desarrollo	46,680,942.44	55,652,348.67	-8,971,406.23
11101220000404	SF-DCI-ALA/2015 369-566 LAIF Proyecto Carreteras Sostenibles.	7,550,648.99	0.00	7,550,648.99
11102010001065	Tribunal Superior De Cuentas	0.01	0.01	0.00
11101200001812	Fondo De Apoyo Para La Reducción De La Pobreza Alivio a la Deuda (HIPC)	311,713,252.80	254,347,297.99	57,365,954.81
11101020001881	Fondo De Apoyo Para La Reducción De La Pobreza Alivio a la Deuda (HIPC)	52,886,169.35	31,743,552.98	21,142,616.37
11101020002047	SF-Apoyo Presupuestario al Plan de Nación y a la Estrategia de la Reducción de la Pobreza en los Sectores de Educación y Salud (APERP)	61,294,456.88	61,294,456.88	0.00
11101020002071	Phasing-Out Del Programa De Apoyo A La Seguridad Alimentaria (PASAH)	3,311,792.41	3,311,792.41	0.00



11101020002111	Programa de Apoyo Presupuestario Sectorial Agua y Calidad	176,076,728.91	377,473,550.56	-201,396,821.65
11101020002209	SF-USAID/Proyecto Alianza Corredor Seco 522-0470-M	1,339,147.52	1,496,472.77	-157,325.25
11101020002251	Programa de Apoyo Presupuestario al Sector Forestal.	427,383,716.06	295,682,164.29	131,701,551.77
11101200003009	Fondo Común Cooperantes Plan Todos Con Educación (EFA/FTI) Honduras 2003-2015	10,020,605.48	9,711,450.03	309,155.45
11101200003963	Combate Mal De Chagas Mediante Mejoramiento De Viviendas	1,523,495.95	1,476,493.09	47,002.86
11101010004251	Cuenta Creada Para Cargar El Extracto Bancario	1,154,482.37	1,154,482.37	0.00
11101200004587	Proyecto Barrio Y Ciudad	0.00	2,725,896.04	-2,725,896.04
11101200004617	Proyecto De Desarrollo Agro empresarial Para Para Pequeños y Medianos Agricultores de Palma Africana	0.00	6,659,174.59	-6,659,174.59
11101200004757	Cuenta Especial Donación Tf-055968 Proyecto Rural de Electrificación	0.00	992.11	-992.11
11101200004986	Programa Aprende	0.00	210,464.92	-210,464.92
11101200005141	Promoción De La Salud Y Seguridad Ocupacional En Honduras	0.00	573,491.43	-573,491.43
11101200005222	Programa De Desarrollo Integral De Los Pueblos Autóctonos	0.00	34,526.08	-34,526.08
11101200005291	Dirección General De Pesca-2007	4,800,322.54	4,652,223.12	148,099.42
11101200005435	Cuenta Especial Crédito 4335-Ho Proyecto Modernización del Sector Agua y Saneamiento	0.00	0.01	-0.01
11101200005559	Programa De Informática Escolar En Honduras, Proyecto APRENDE	0.01	46,056.55	-46,056.54
11101200005753	Cuenta Especial Crédito 4465-Ho, Proyecto Competitividad Rural	611,227.10	14,751,445.01	-14,140,217.91
11101200005869	Proyecto Ampliación Y Mejoramiento De La Carretera CA-5 Segmento 1 y 2	0.00	0.01	-0.01
11101200005931	Programa De Consolidación De La Gestión Fiscal y Municipal 2032/BL-HO	0.00	0.01	-0.01
11101200006008	Proyecto Desarrollo Sostenible Mejorando La Competitividad de La Economía Rural En Yoro	0.00	4,880.34	-4,880.34
11101200006016	Programa De Equipamiento General Del Sector Salud	0.00	245,692.75	-245,692.75
11101200006121	Programa Sectorial De Agua Y Saneamiento (Primer Préstamo)	12,217,896.52	11,840,950.31	376,946.21
11101200006261	Proyecto Infraestructura Rural (PIR) BCIE 1736	37,910,591.68	13,842,824.48	24,067,767.20
11101200006301	Primer Proyecto De Prevención Y Mitigación Del Riesgo de Desastres Naturales	0.00	22,141,873.98	-22,141,873.98
11101200006318	Programa Vial Del Corredor Agrícola Tegucigalpa-Puerto Castilla	0.00	0.07	-0.07
11101200006334	Protección Social	0.00	930,593.37	-930,593.37
11101200006342	Programa Multisectorial De Emergencia Fortalecimiento Fiscal y Equidad Social BCIE-2045	13,592,113.60	18,703,271.91	-5,111,158.31
11101200006393	Proyecto De Competitividad Rural (COMRURAL)	0.00	5,031,972.74	-5,031,972.74
11101200006458	Programa De Transporte Publico Para El Distrito (Tegucigalpa-Comayagua) BID 2465/BL-HO	0.00	3,881,226.19	-3,881,226.19
11101200006474	Programa De Fortalecimiento De La Gestión Y Oferta de la Descentralización de los Servicios de Salud BID 2418/BL-HO	0.00	198.37	-198.37
11101200006482	Proyecto De Modernización De La Aduana De Puerto Cortes BID 2467/BL-HO	0.00	4,798,932.78	-4,798,932.78



11101200006571	SF Prevención y Control del Mal de Chagas y LEISHMANIASIS 2088-	13,576,398.77	19,069,117.64	-5,492,718.87
11101200006598	Generación De Empleo En Barrios Pobres Urbanos IDA TF-097916	0.00	5,626.89	-5,626.89
11101200006903	Programa De Agua Y Saneamiento Rural GTR/Ws-12850-HO	0.00	0.01	-0.01
11101200006921	Programa Alimentos Para El Progreso-Año Fiscal 2011	0.00	11,267.70	-11,267.70
11101200006938	Programa De Modernización De La Infraestructura Edu. Y su Gestión Local (KFW SE/FHIS VIII) 008 66 178	0.00	7,622.90	-7,622.90
11101200006946	Proyecto Para La Competitividad Y El Desarrollo Rural Sostenible En La Zona Norte (Horizontes Del Norte) FIDA-I-839-HO	0.00	0.01	-0.01
11101200007004	Proyecto Construcción Ecofogones con acompañamiento de Capacitación e instalación de hornillas mejoradas, estufas justas en 7 deptos. de honduras.	0.00	0.01	-0.01
11101200007101	Programa De Desarrollo Rural Sostenible Para la Región Sur (EMPRENDESUR)	213,452.49	2,186,698.34	-1,973,245.85
11101200007111	Programa De Apoyo A La Red De Protección Social	0.05	0.05	0.00
11101200007128	Fortalecimiento De La Red Hospitalaria Materno Infantil 2743/BL-HO	53.55	51.89	1.66
11101200007136	Programa De Apoyo A La Implementación De La Política Integral de Convivencia y Seguridad Ciudadana	1,740.95	1,687.24	53.71
11101200007160	Programa Multifase De Rehabilitación De Tramos del corredor Turístico del PPP-FASE 1	15,952,172.32	15,460,016.33	492,155.99
11101200007179	Proyecto Carretera Villa De San Antonio Goascorán Secciones IA y IB	0.00	115,256.38	-115,256.38
11101200007195	SF Proyecto de Rehabilitación Carreteras Corredor Agrícola	0.00	153,159.30	-153,159.30
11101200007268	Proyecto De Gestión De Riesgos De Desastres	16,610,722.56	4,142,778.73	12,467,943.83
11101200007276	Proyecto Municipios Más Seguros	9,942.89	285,764.81	-275,821.92
11101200007284	Programa De Desarrollo Integral Sostenible Corredor del Quetzal Fase II	0.00	364.67	-364.67
11101200007292	Proyecto de apoyo Institucional a Coalianza y la Consolidación de su Cartera de Proyectos.	1,314.78	392,568.23	-391,253.45
11101200007306	Proyecto Protección Social Apoyo Al Programa Bono 10,000-Praf	0.01	454.07	-454.06
11101200007322	Programa De Desarrollo Agrícola Bajo Riego	81,405,154.65	121,672,432.36	-40,267,277.71
11101200007349	Mejoramiento De La Gestión Publica Presupuesto y Crédito	0.00	0.01	-0.01
11101200007357	Plan de Reestructuración de la Dirección Ejecutiva de Ingresos (DEI)	0.00	0.01	-0.01
11101200007391	Convivencia y Espacios Seguros para Jóvenes en Honduras.	28,260,096.11	0.00	28,260,096.11
11101200007403	Programa De Desarrollo Rural Sostenible Para la Región Sur	19,035,968.86	16,891,297.08	2,144,671.78
11101200007411	Proyecto Construcción Del Corredor Logístico Villa San Antonio, Goascorán, Secciones II Y III	3,662,359.03	6,067,201.09	-2,404,842.06
11101200007438	Programa De Pueblos Indígenas Y Afro Hondureños y Cambio Climático	50,752.97	170,210.05	-119,457.08
11101200007446	Proyecto Municipios Más Seguros	8,077.80	2,542,203.85	-2,534,126.05

11101200007470	Programa De Mejoramiento Del Acceso Y Calidades de Servicios y Redes de Salud	6.57	6.37	0.20
11101200007500	Financiamiento Adicional Al Proyecto Nutrición Social	0.00	4,348,543.29	-4,348,543.29
11101200007535	Financiamiento Adicional Proyecto Protección Social	0.01	43.87	-43.86
11101200007543	Programa Umbral	4,132.48	554,327.68	-550,195.20
11101200007624	Proyecto Competividad y Desarrollo Sostenible del Corredor Fronterizo Sur Occidental Pro-Lenca.	13,173,502.06	21,325,475.53	-8,151,973.47
11101200007632	Donación Concesionaria Vial De Honduras	13,559.63	13,141.29	418.34
11101200007659	Programa De Apoyo A La Gestión Basada En Resultados a Nivel Municipal	1,560,445.90	4,953,158.02	-3,392,712.12
11101200007683	Programa de Transporte Público Para El DC. (Trans-450)	1,354,141.95	17,540,668.19	-16,186,526.24
11101200007691	Apoyo A La Integración De Honduras En El Mercado Eléctrico Regional	12,523,188.55	15,880,917.40	-3,357,728.85
11101200007705	Programa Salud Mesoamérica 2015	3,956,609.28	9,696,717.50	-5,740,108.22
11101200007713	Proyecto Social de Inclusión de la Educación Superior.	17,849,367.17	22,061,338.29	-4,211,971.12
11101200007731	Plan de Fortalecimiento del Instituto Nacional de Previsión del Magisterio (IMPREMA)	0.00	0.01	-0.01
11101200007748	SF-Potenciando El Desarrollo Endógeno Con Identidad Territorial	1,323.06	1,282.24	40.82
11101200007829	SF-Organización y Fortalecimiento de La Secretaria de Coordinación General del Gobierno	845.04	61,852.90	-61,007.86
11101200007901	SF-Segunda Operación Individual Programa Salud Mesoamérica 2015	5.84	5.66	0.18
11101200007926	Apoyo a la Implementación del Plan Estratégico 2014-2018 para el Mejoramientos y Fortalecimiento del TSC.	0.00	1,014,585.16	-1,014,585.16
11101200007934	Apoyo al Proyecto de Rehabilitación y Repotencian del Complejo Cañaveral Rio Lindo.	0.01	0.01	0.00
11101200007942	Proyecto de Rehabilitación y Repontesacion al Complejo Hidroeléctrico Cañaveral Rio Lindo.	51,489,425.79	35,028,002.72	16,461,423.07
11101200007950	Proyecto para el Fortalecimiento Técnico del Congresos Nacional para Legislar en Materia Económica	0.01	448,904.16	-448,904.15
11101200007969	Certificación Centro de la Niñez y Adolescencia con Derechos Vinculados.	0.00	80,933.39	-80,933.39
11101200008000	Programa de Apoyo al Sistema de Protección Social	118,775,381.89	50,548,505.97	68,226,875.92
11101200008019	TCM-Financiamiento Adicional para el Proyecto de Protección Social.	1,622,830.87	28,465,394.64	-26,842,563.77
11101200008027	Fortalecimiento Institucional Financiero Adicional para el Proyecto de Protección Social.	13,485,666.89	19,032,819.64	-5,547,152.75
11101200008043	Proyecto de Carreteras Sostenibles en Honduras	62,971,165.36	174,939,700.45	-111,968,535.09
11101200008051	Programa de Alimentos para el Progreso año Fiscal 2015.	57,506.50	3,376,272.23	-3,318,765.73
11101200008061	USAID/Proyecto Alianza Corredor Seco 522-0470-MCA-H/INVEST-H	5,939,113.09	15,235.66	5,923,877.43
11101200008086	Proyecto Rehabilitación Vial del Corredor	37,807,684.55	159,708,694.09	-121,901,009.54
11101200008108	Proyecto de Seguridad Alimentaria Corredor Seco	135,192,511.69	66,713,234.17	68,479,277.52
11101200008159	Apoyo Programático a Reformas Estructurales del Sector Eléctrico. Segundo Préstamo.	0.00	0.01	-0.01
11101200008167	Programa de Infraestructura vial (PIV)	102,995,570.62	456,488,194.14	-353,492,623.52
11101200008175	Programa de Integración Vial Regional BID 2470 BL-HO	199,031,400.30	323,714,160.28	-124,682,759.98

11101200008183	Emergencia Plaga Gorgojo Descortezador del Pino	0.00	0.01	-0.01
11101200008191	Proyecto de Fortalecimiento Institucional y Operativo de la Administración Tributaria.	69,107,620.12	103,297,636.35	-34,190,016.23
11101200008205	Programa de Integración Vial Regional BID 2470 BL-HO-2	10,259,813.77	1,960,121.47	8,299,692.30
11101200008213	Proyecto Maximizando el Impacto de Tecnología De La Información y Comunicación en el Sector Educativo.	613,409.32	646,408.47	-32,999.15
11101200008231	Proyecto de Apoyo a la Dirección Presidencial de Transparencia y Modernización del Estado.	0.00	1,056,955.40	-1,056,955.40
11101200008248	PR. Compensación. Desarrollo. Sostenible. Corredor. Frontera. Sur Occidente..	7,603,060.70	14,152,740.00	-6,549,679.30
11101200008256	PR. Comp. Desarr. Sost. Front. Sur Occ. (FMAM PRO-LENCA).	5,715,349.70	12,741,607.80	-7,026,258.10
11101200008280	BCIE-2098 Proyecto Ampliación y Mejoramiento Carretera CA-5	58,246,563.26	0.00	58,246,563.26
11101200008302	Apoyo Proceso Negativo Neg. TL. Comercio/CA. Rep. Corea	193,495.65	187,525.93	5,969.72
11101200008329	SF. Programa de Integración Vial Regional II BID No. 3	128,091,672.39	174,635,777.43	-46,544,105.04
11101200008337	BID 3723/BL-HO Programa Apoyo Reducción e Inclusión Social Prioridad	113,049,693.30	12,147,768.50	100,901,924.80
11101200008345	BID 3723/BL-HO Programa Apoyo Reducción e Inclusión Social Co	52,268,385.92	32,178,092.36	20,090,293.56
11101200008353	BID3771/BL-HO Proyecto Ciudad Mujer-SEDIS	5,435,932.01	960,813.48	4,475,118.53
11101200008361	BID3771/BL-HO Proyecto Ciudad Mujer-Invest-H	41,898,598.74	32,663,291.69	9,235,307.05
11101200008371	Proy. Mejora Sistema Gestión Financiera Pública	1,651,421.17	4,171,954.60	-2,520,533.43
11101200008401	Proyecto de Manejo Sostenible de Bosques No. 3	34,898,785.65	17,310,205.92	17,588,579.73
11101200008418	Apoyo Estrategia Inversión Publica Mediano Plazo	1,568,033.03	78,568.94	1,489,464.09
11101200008442	Proyecto Apoyo Implementación Plan Alianza Prosperidad de TN/OC-1596	830,595.38	0.00	830,595.38
11101200008450	Proyecto Construcción Coordinación Logística Villa San Antonio Goascoran I y II	321,704,216.54	0.00	321,704,216.54
11101200008469	TFOA-4893 Programa Piloto Para la Resil Climática Fase I	11,736,440.25	0.00	11,736,440.25
11101200008477	Programa Implementación Política Integral Convenio y Seguridad Ciudadana.	0.02	35,381,850.00	-35,381,849.98
11101200008493	KFW 2014 67 414 Programa Mejoramiento Infraestructura Escolar Primaria	16,383,849.17	0.00	16,383,849.17
11101200008485	SF-IDA 6046-HN Financiamiento Adicional Proyecto	50,288,751.89	0.00	50,288,751.89
11101200008507	SF-BID-4449/BL Mejoramiento Calidad Educativa.	4,394,901.90	0.00	4,394,901.90
11101200008515	SF-KFW 2014 67 414 Programa Mejoramiento Infraestructura.	1,811,999.32	0.00	1,811,999.32
11101200008523	SF-ATN/OC-16177-HO Apoyo Fortalecimiento Sistema Nacional Ciencia Tecnología e Innovación	806,045.08	0.00	806,045.08
11101200008582	Apoyo Financiero Por emisión de Salvoconductos	12,169,886.78	0.00	12,169,886.78
11101200008604	No. 4581/BL-HO (FHIS) Programa de Convivencia Ciudadana y Mejoramiento de Barrios	38,942,080.00	0.00	38,942,080.00
11101200008612	No. 4518/BL-HO (SS) Programa Convivencia Ciudadana y Mejoramiento de Barrios	21,904,920.00	0.00	21,904,920.00
11101200008655	SF-DI-78/2018 Ayuda Emergencia Efecto Sequia y Escases	6,084,700.00	0.00	6,084,700.00

11101200008681	SF BCIE-2156 Programa Rehabilitación Vial Corredor Occidente Tramos Entrada Copan	19,137,864.71	0.00	19,137,864.71
11101200008728	SF-China Taiwán Comisión Transferencia del Sistema Nacional de Salud.	4,607,334.84	0.00	4,607,334.84
<b>Totales</b>		<b>3,170,066,604.13</b>	<b>3,253,179,962.18</b>	<b>-83,113,358.05</b>

Las Variaciones se deben a:

**Aumentos:**

- La cuenta Bancaria 11101200001812 Fondo de Apoyo para la Reducción de la Pobreza Alivio a la Deuda (HIPC), corresponde a desembolsos por donación de Gobiernos Extranjeros Fondo Monetario Internacional y ajustes por reevaluación de la moneda.
- La cuenta Bancaria 11101200001881 Alivio Deuda Club de Paris HIPC. Corresponde al Resumen de Recaudaciones Diarias de; Gas LPG, Transporte de Datos Hondutel, Pagos a Cuenta, Retenciones de la Fuente, Retención anticipo de ISR, Servicios Turísticos, Renta de Personas Jurídicas, Impuesto sobre Ventas 15%
- La cuenta Bancaria 11101020002251 Programa de Apoyo Presupuestario al Sector Forestal, presenta un aumento correspondiente a desembolsos de la Unión Europea a través de Transferencias entre Cuentas.
- La cuenta Bancaria 11101200006261 Proyecto Infraestructura Rural PIR BCIE 1735, Aumenta por el registro de desembolsos para Proyectos Infraestructura Rural, a través del Organismo Banco Centroamericano de Integración Económica bajo el número de convenio BCIE-1736.
- La cuenta Bancaria 11101200007391 Convivencia y Espacios Seguros para Jóvenes en Honduras, Obtención de Préstamo del Sector Externo a largo plazo. Crédito externo Kredistantal Fur Wiedera Ufbau (Gobierno Alemán).
- La cuenta Bancaria 11101200008000 SF-Programa de Apoyo al Sistema de Protección Social, corresponde a transferencias para la ejecución del proyecto para

los cuales están asignados los fondos otorgados por el Banco Interamericano de Desarrollo (BID) mediante crédito externo para ejecutar proyectos.

- La cuenta Bancaria 11101200008108 Proyecto de Seguridad Alimentaria Corredor Seco corresponde a desembolsos de Asociación Internacional del Fomento mediante Donaciones externas.
- La cuenta Bancaria 11101200008280 Proyecto Ampliación y Mejoramiento Carretera CA-5, corresponde a desembolso por obtención de préstamo del sector externo a largo plazo, Banco Centroamericano de Integración Económica.
- La cuenta Bancaria 11101200008337 Programa Apoyo a la Reducción e Inclusión Social Prioridad en Occidente. Corresponde al desembolso del sector externo a largo plazo, Banco Interamericano de Desarrollo.
- La cuenta Bancaria 11101200008345 Programa Apoyo a la Reducción e Inclusión Social Prioridad en Occidente. Corresponde al desembolso del sector externo a largo plazo, Banco Interamericano de Desarrollo.
- La cuenta Bancaria 11101200008345 SF-BID 3723/BL-HO Programa De Apoyo Red. Inclusión Social Prioridad en Occidente-SEDIS corresponde a los desembolsos del Banco Interamericano de Desarrollo (BID) mediante Crédito Externo.
- La cuenta Bancaria 11101200008450 Proyecto Construcción y Coordinación Logística Villa San Antonio Goascoran S. II y III, Obtención de Préstamos del Sector Externo a Largo Plazo Crédito Externo, Banco Centroamericano de Integración Económica, Construcción de Corredor Logístico Villa de San Antonio Goascoran y Guanacia por fluctuación cambiaría por devaluación de la moneda.
- La cuenta Bancaria 11101200008485 IDA-6064-HN Financiamiento Adicional Proyecto Competividad Rural (COMRURAL) corresponde, Crédito Externo Asociación Internacional de Fomento, Proyecto de Competividad Rural en

Honduras, (COMRURAL), y Ganancia por Fluctuación cambiaría por devaluación de la moneda

- La cuenta Bancaria 11101200008604 Programa de Convivencia Ciudadana y Mejoramiento de Barrios. Corresponde a Obtención de préstamo a largo plazo, Banco Interamericano de Desarrollo.

**Disminuciones:**

- La cuenta Bancaria 11101020002111 Programa de Apoyo Presupuestario Sectorial Agua y Calidad (PAPSAC) por las transferencias a la Unidad Ejecutora del Proyecto con fondos de la Unión Europea.
- La cuenta Bancaria 11101020006301 Primer Proyecto de Prevención y Mitigación del Riesgo de Desastres Naturales. Corresponde al pago de salarios y de servicio de telefonía de Copeco de la oficina central.
- La Cuenta Bancaria 11101200007322 Programa de Desarrollo agrícola Bajo Riego, corresponde a desembolso del Banco Centroamericano de Integración Económica mediante crédito externo. Pago por consultoría y supervisión proyecto de construcción y rehabilitación sistema de riego San Sebastián Comayagua, Oloman y, Sulaco Yoro,
- La cuenta Bancaria 11101200008019 TCM Financiamiento Adicional para el Proyecto de Protección. Corresponde a ayuda social para personas por medio de Transferencias Monetarias Condicionadas a los participantes en los departamentos intervenidos por el programa.
- La cuenta Bancaria 11101200008043 Proyecto de Carreteras Sostenibles en Honduras. Corresponde a la rehabilitación de la Carretera de Occidente Ubicada en el departamento de Copan Honduras Lote No. 3 Los Ranchos, Florido.



- La cuenta Bancaria 11101200008086 SF-Proyecto de Rehabilitación de vial del Corredor de Occidente tramos carreteros La Entrada –Ruinas –El Florido y la entrada Santa Rosa de Copan. Corresponde a pagos Rehabilitación Carretera La Entrada-Santa Rosa, La Entrada Los Ranchos, Los Ranchos el Florido, La Entrada los Ranchos.
- La cuenta Bancaria 11101200008167 Programa de Infraestructura Vial (PIV), corresponde a transferencias efectuadas para pagos de proyecto de Carretera La Esperanza-Camasca y la carretera CA5 SUR Tegucigalpa Júcaro Galán.
- La cuenta Bancaria 11101200008175 Programa de Integración Vial Regional BID 2470 BL-HO corresponde para pago de honorarios profesionales a especialistas de en Monitoreo y Evaluación.
- La cuenta Bancaria 11101200008191 Proyecto de Fortalecimiento Institucional y Operativo de la Administración Tributaria. Corresponde a pagos efectuados para el fortalecimiento de la administración tributaria.
- La cuenta Bancaria 11101200008329 Programa de Integración Vial Regional II BID No. 3. Corresponde a los Servicios de Construcción Obras de Mejoramiento y ampliación Carretera CA-5 Norte La Barca- Pimienta-Potrerrillos.
- La cuenta Bancaria 11101200008477 Programa Implementación Política Integral Convenio y Seguridad Ciudadana. Corresponde a pago de becas del Instituto Tecnológico Policial ITP correspondiente a 884 aspirantes a policías.

### **11128 Otras Cuentas Bancarias**

Se denominan a las Cuentas Bancarias Pagadoras debido a que son utilizadas únicamente para efectuar Pagos que no se pueden realizar por medio de Transferencias Bancarias (TRB), como Embargos, Devoluciones de la Retención de Garantías por ejecución de Contratos, entre otras.

Cuenta	Descripción	31/12/2018	31/12/2017	Variación
11101200002282	TGR-Retenciones Por Garantías Con Fondos Externos 2002-2	5,972.57	5,972.57	0.00
11101200002290	Gastos De Representación Y Funcionarios de los Representantes Diplomáticos y Consulares	296,252.50	293,484.61	2,767.89
11101200002312	TGR-Desembolsos Moneda Extranjera	400,814.19	400,814.19	0.00
11101010003334	TGR-Cuenta De Embargos 2002-2	183,242,835.13	140,397,678.19	42,845,156.94
11101010003342	TGR-Garantía Por Ejecución De Contratos 2002-2	74,055,059.56	72,795,279.75	1,259,779.81
<b>Totales</b>		<b>258,000,933.95</b>	<b>213,893,229.31</b>	<b>44,107,704.64</b>

Los aumentos en la cuenta se deben a:

- La Cuenta 11101010002290 gastos de representación y funcionarios de los representantes diplomáticos y consulares, corresponden Ajustes por Fluctuación en el Tipo Cambio del Dólar respecto al Lempira.
- La cuenta Bancaria 11101010003334 TGR-Cuenta De Embargos 2002-2 por las transferencias recibidas de las órdenes judiciales.
- La Cuenta 11101010003342 TGR-Garantía por Ejecución de Contratos 2002-2 se debe a retención a los contratistas que ejecutan proyectos.

## NOTA 2

### 1121 Títulos y Valores de Corto Plazo

El Saldo representa la compra de Bonos y Letras del Banco Central de Honduras, con Fondos de Terceros provenientes de las Donaciones de AID y que son administrados por la Secretaría de Finanzas, a través de la Dirección General de Crédito Público; con vencimiento menor a doce meses, con el fin de obtener Ingresos Financieros, por Intereses ganados sobre estos Títulos, es un Activo mantenido hasta su vencimiento y se registra a Costo Histórico o Amortizado.

Código	Descripción	31/12/2018	31/12/2017	Variación
11211	Inversión en Bonos	1,635,481.22	1,635,481.22	0.00
<b>Totales</b>		<b>1,635,481.22</b>	<b>1,635,481.22</b>	<b>0.00</b>

### NOTA 3

#### 1124 Préstamos a Instituciones del Sector Público de Corto Plazo

El saldo refleja el monto de los derechos de cobro a favor de la Administración Central, por el préstamo otorgado por la Secretaria de Finanzas, a la empresa CWYC Camarón S.A. de C.V. para el pago a proveedores, pago de prestaciones y reactivación de operaciones de las plantas HONDUFARMS, CULCASA, EXMAR. Es un activo financiero registrado al costo histórico o amortizado, y corresponde a una Entidad controlada por la Administración Central por lo que se considera partes relacionadas.

Código	Descripción	31/12/2018	31/12/2017	Variación
11246	Préstamos a Empresas Publicas no Financieras de Corto Plazo			
	C W Y C Camarón S.A. de C.V.	15,000,000.00	15,000,000.00	0.00
	<b>Totales</b>	<b>15,000,000.00</b>	<b>15,000,000.00</b>	<b>0.00</b>

### NOTA 4

#### 1131 Cuentas a Cobrar Corrientes

El saldo refleja los derechos de cobro a terceros, en favor del Ente Público, con vencimiento dentro de los doce meses de su suscripción, está integrada por las siguientes sub cuentas:

Código	Descripción	31/12/2018	31/12/2017	Variación
11311	Cuentas a Cobrar Corrientes por Impuestos	2,172,742,097.90	1,357,910,526.95	814,831,570.95
11316	Cuentas por Cobrar Corrientes	17,604,889.35	15,465,729.58	2,139,159.77
11319	Reparos	665,480,025.70	828,627,871.78	-163,147,846.08
	<b>Totales</b>	<b>2,855,827,012.95</b>	<b>2,202,004,128.31</b>	<b>653,822,884.64</b>

La variacion se deben a:

#### Aumentos:

- En la sub cuenta 11311 por las declaraciones pendientes de pago por parte de los adeudos tributarios, por las auditorias integrales, de acuerdo a la informacion al 31 de Diciembre 2018 remitida por Servicio de Administracion de Rentas (SAR).

- La sub Cuenta 11316 corresponde documentos con deducciones que fueron revertidos en fecha posterior al pago, efectuado por la Tesorería General de la República, cuyos montos fueron compensados en pagos de nuevos documentos

### 11311 Cuentas a Cobrar Corrientes por Impuestos

El saldo que reflejan los impuestos y derechos por cobrar provenientes de los saldos pendientes de pago de las declaraciones por los impuestos tributarios que presentaron los contribuyentes de acuerdo a la información remitida por Servicio de Administración de Rentas (SAR).

Tipo de Impuesto	Descripción	31/12/2018	31/12/2017	Variación
101	Impuesto Sobre La Renta Personas Jurídicas	723,398,188.05	480,136,044.51	243,262,143.54
102	Impuesto Sobre La Renta Natural	432,084,311.66	180,018,404.29	252,065,907.37
106	Impuesto Cédular Renta Alquiler Habitacional	1,132,618.54	1,131,169.09	1,449.45
107	Contribución por excedente de Operaciones de Inst. Educativa	2,056,732.52	2,039,425.35	17,307.17
111	Retención en la Fuente asalariados	32,195,811.01	24,804,585.96	7,391,225.05
112	Retención por Servicios Honorarios	7,061,548.32	6,528,831.08	532,717.24
113	Retención por Dividendos o Utilidades Distribuidas	44,688.42	6,450,070.35	-6,405,381.93
115	Retención por Intereses y Rendimiento Financiero	296,383.54	520,088.18	-223,704.64
116	Retención Impuesto Sobre Ventas al Estado	5,854,124.49	679,655.17	5,174,469.32
119	Impuesto Sobre Ganancias de Capital	22,166,723.74	12,306,343.64	9,860,380.10
122	Renta de Bienes Inmuebles	80,916.50	296,133.25	-215,216.75
124	Sueldos Salarios Comisiones Por Servicios	5,886,702.93	11,637,471.26	-5,750,768.33
125	Regalías por Marcas y Patentes	1,910,842.34	1,975,114.62	-64,272.28
126	Intereses Sobre Operaciones	267,527.85	55,882.05	211,645.80
127	Películas y Videos	0.00	15,090.76	-15,090.76
129	Renta o Utilidad Obtenidas Por Empresas Extranjeras	0.00	1,349,385.41	-1,349,385.41
130	Renta Utilidades o Dividendos	74,065,645.47	57,744.00	74,007,901.47
133	Ingresos Empresas de Comunicaciones	966,578.69	115,537.77	851,040.92
134	Otros Ingresos de Operación diferentes a las anteriores	27,466.39	145,182.48	-117,716.09
135	Retención Anticipo I.S.R. 1%	1,822,698.84	2,018,894.85	-196,196.01
136	Impuesto Cédular Renta Alquiler Habitacional	2,363.84	63,841.00	-61,477.16
137	Retención Impto. Sobre Ganancias de Cap.	90,053.88	175,369.03	-85,315.15
153	Activo Neto	201,596,914.72	101,344,058.62	100,252,856.10

155	Impuestos sobre Máquinas Tragamonedas	0.00	136.14	-136.14
201	Impuesto Sobre Ventas	558,064,413.44	435,815,427.48	122,248,985.96
203	Impuesto Selectivo al Consumo	428,607.49	1,283,652.64	-855,045.15
204	Impuesto Sobre Producción y Consumo de Cerveza	4,164.00	4,164.00	0.00
205	Impuesto sobre Producción de Alcoholes	603,581.13	634,864.54	-31,283.41
207	Impuesto a las Industrias Forestales	6,550.38	4,783.20	1,767.18
217	Retención Impto. Sobre Ventas	2,848,502.18	5,616,961.86	-2,768,459.68
253	Impuesto Sobre Premios de Lotería Electrónica Concesionada	549,900.06	100.00	549,800.06
256	Impuesto a Casinos de Juegos de Envite o Azar	525,000.01	60,083.33	464,916.68
259	Tasa Por Servicios Turísticos	1,618,581.25	3,970,430.80	-2,351,849.55
409	Aportación Solidaria Temporal	92,611,427.24	74,951,773.37	17,659,653.87
501	Contribución Especial por Transacciones Financieras	101,110.00	0.00	101,110.00
504	Control Esp. Casinos Máquinas Tragamonedas	189,225.72	134,592.29	54,633.43
506	Contribuciones Esp. Sector Cooperativo	31,601.64	256,365.39	-224,763.75
509	Contribución Social Sector Cooperativo	2,082,079.80	1,262,178.79	819,901.01
522	Declaración Anual de Créditos	50,690.40	50,690.40	0.00
810	Declaración Mensual de Compras DMC	17,821.42	0.00	17,821.42
<b>Totales</b>		<b>2,172,742,097.90</b>	<b>1,357,910,526.95</b>	<b>814,831,570.95</b>

### 11316 Cuentas por Cobrar Corrientes

El Saldo de L. 17,604,889.35 corresponde a Documentos de Ejecución del Gasto (F-01) con deducciones, que fueron revertidos mediante F-07 en fecha posterior al pago de la deducción, al registrarse un nuevo Documento de Ejecución del Gasto (F-01) con deducciones, y efectuar el pago de ésta, el sistema automáticamente lo compensa pagando únicamente la diferencia en efectivo.- La aplicación se realiza mediante el módulo de Acumulado de deducciones del SIAFI, que es administrado por la Tesorería General de la República.

### 11319 Reparos

Los reparos son ajustes provenientes de una actuación de auditoría fiscales, determinando un impuesto adicional a pagar, cuando el contribuyente de acuerdo a la actividad que realiza no declara el total de ingresos en tiempo y forma según lo determina el código tributario, la leyes tributarias y aduaneras a que este sujeto; de acuerdo a la información remitida por

Servicio de Administración de Rentas (SAR) y la reclasificación de saldos de reparos aduaneros a la Dirección Administrativa de Rentas Aduaneras (DARA)

Estos se clasifican en:

1. **Reparos Tributarios.-** que provienen de liquidación adicional y tasación de oficio de acuerdo a información remitida por Servicio de Administración de Rentas (SAR) y de Dirección Administrativa de Rentas Aduaneras (DARA).
  - **Liquidación Adicional.-** Ajustes provenientes de las declaraciones de los impuestos directos como impuesto sobre la renta, activo neto, aportación solidaria, declaraciones de retención en la fuente, y de los impuestos indirectos como impuesto sobre producción consumo y ventas, aporte al patrimonio vial, impuesto sobre servicios y actividades específicas.
  - **Tasación de Oficio.-** Ajustes que se originan cuando un contribuyente no ha cumplido con la obligación formal o sea la presentación de la declaración y material o pago de impuestos de acuerdo a la actividad que realiza.
2. **Reparos Aduaneros.-** Ajustes provenientes de errores cometidos en las declaraciones de las importaciones o exportaciones, así como de las reimportaciones, reexportaciones, tránsito y demás regímenes aduaneros y las demás declaraciones que determinen las leyes tributarias especiales, de acuerdo a información remitida por la Dirección Administrativa de Rentas Aduaneras (DARA)

Tipo de Impuesto	Descripción	31/12/2018	31/12/2017	Variación
	<b>Reparos Tributarios</b>			
101	Impuesto Sobre La Renta	168,392,702.10	202,350,619.77	-33,957,917.67
102	Impuesto Sobre La Renta Natural	40,513,922.13	46,671,038.40	-6,157,116.27
107	Contribución por excedente de Operaciones de Inst. Educativa	26,823,797.63	0.00	26,823,797.63
111	Retención en la Fuente Asalariados	4,671,216.92	11,481,772.33	-6,810,555.41
112	Retención por Servicios Honorarios	6,666,319.32	4,580,220.87	2,086,098.45
113	Retención por Dividendos o Utilidades Distribuidas	3,014,474.78	8,233,650.78	-5,219,176.00



114	Retención a no Residentes	545,968.19	1,551,587.25	-1,005,619.06
119	Impuesto sobre Ganancia de Capital	234,393,551.34	245,290,128.46	-10,896,577.12
124	salarios, Comisiones Por Servicios	236,672.32	236,672.32	0.00
127	Películas y Videos, Cine, Televisión, Etc. (Art. 5 ISR)	578,800.52	578,800.52	0.00
130	Renta Utilidades o Dividendos	6,216,669.46	6,216,669.46	0.00
133	Ingresos a Empresas de Comunicaciones (Art. 5 ISR)	38,268.62	38,268.62	0.00
135	Retención Anticipo ISR 1%	1,361,788.48	1,377,890.04	-16,101.56
153	Impuesto al Activo Neto	1,796,701.25	6,365,185.07	-4,568,483.82
201	Impuesto Sobre Ventas	48,825,934.79	50,359,541.38	-1,533,606.59
208	Intereses Sobre Producción y Consumo de Productos Derivados del Petróleo	450,785.63	450,785.63	0.00
214	Aporte a la Conservación del Patrimonio Vial	0.00	182,440,313.72	-182,440,313.72
217	Retención Impto. Sobre Ventas	76,964.70	850,737.69	-773,772.99
259	Tasa por Servicios Turísticos	0.00	349,776.73	-349,776.73
409	Aportación Solidaria Temporal	33,142,415.56	40,072,610.85	-6,930,195.29
<b>Sub Total</b>		<b>577,746,953.74</b>	<b>809,496,269.89</b>	<b>-231,749,316.15</b>
<b>Reparos Aduaneros</b>				
853	Reparos Aduaneros	87,733,071.96	19,131,601.89	68,601,470.07
<b>Sub Total</b>		<b>87,733,071.96</b>	<b>19,131,601.89</b>	<b>68,601,470.07</b>
<b>Totales</b>		<b>665,480,025.70</b>	<b>828,627,871.78</b>	<b>-163,147,846.08</b>

## NOTA 5

### 1133 Documentos y Efectos por Cobrar

El saldo representa el registro de los convenios de los planes de pagos por los diferentes adeudos de impuestos tributarios, cuya percepción se prevé dentro de los doce meses de su suscripción, de acuerdo a la información al 31 de diciembre 2018, remitida por Servicio de Administración de Rentas (SAR).

Código	Descripción	31/12/2018	31/12/2017	Variación
1133	Documentos y Efectos por Cobrar	62,174,190.32	9,914,527.59	52,259,662.73
<b>Totales</b>		<b>62,174,190.32</b>	<b>9,914,527.59</b>	<b>52,259,662.73</b>

El aumento corresponde a nuevos planes de pago, suscritos por los contribuyentes por deudas tributarias, de acuerdo a la información remitida por Servicio de Administración de Rentas (SAR).

## NOTA 6

### 1135 Anticipos a Instituciones

El saldo representa los montos de los anticipos otorgados sin imputación presupuestaria a las instituciones del Sector Público, para el pago de adquisiciones de bienes y/o servicios y el desarrollo de programas, una vez recibidos de conformidad los bienes y/o servicios, las instituciones deben liquidar el anticipo imputando el gasto al objeto específico correspondiente, dentro del ejercicio en que se otorgó el mismo o el reintegro a la Tesorería General de la República de los fondos remanentes, según lo establecido en las disposiciones generales de presupuesto y normas de cierre contable de cada gestión. Está integrada por las siguientes subcuentas:

Código	Descripción	31/12/2018	31/12/2017	Variación
11351	Anticipos a Instituciones de Administración Central	92,408,228.86	92,408,228.86	0.00
11358	Anticipos a Gobiernos Locales	26,620,661.95	26,620,661.95	0.00
<b>Totales</b>		<b>119,028,890.81</b>	<b>119,028,890.81</b>	<b>0.00</b>

#### 11351 Anticipos a Instituciones de Administración Central

Registra los anticipos otorgados a instituciones para el desarrollo de proyectos de infraestructura, suministro de materia prima, programas y gastos de funcionamiento de casa presidencial, saldos no legalizados en los ejercicios 1991-2003-2006-2008-2009.

Descripción	31/12/2018	31/12/2017	Variación
Secretaría de la Presidencia	91,329,724.99	91,329,724.99	0.00
Secretaría de Infraestructura y Servicios Públicos	501,349.38	501,349.38	0.00
Comisión Reguladora de Energía Eléctrica	577,154.49	577,154.49	0.00
<b>Totales</b>	<b>92,408,228.86</b>	<b>92,408,228.86</b>	<b>0.00</b>

#### 11358 Anticipos a Gobiernos Locales

El saldo representa los anticipos otorgados a gobiernos locales para el desarrollo de programas sociales como vaso de leche, la transferencia se realiza a través de la secretaria de desarrollo social, saldos no legalizados en los ejercicios 2011-2012-2013.

Descripción	31/12/2018	31/12/2017	Variación
Secretaría de Desarrollo e Inclusión Social	26,620,661.95	26,620,661.95	0.00
<b>Totales</b>	<b>26,620,661.95</b>	<b>26,620,661.95</b>	<b>0.00</b>

## NOTA 7

### 1136 Otros Anticipos

El saldo representa los montos de los anticipos otorgados sin imputación presupuestaria a las instituciones, funcionarios o terceros relacionados con actividades públicas para el pago de adquisiciones de bienes o servicios, gastos operativos y desarrollo de programas, una vez recibidos de conformidad los bienes y servicios, se debe liquidar este anticipos imputando el gasto al objeto específico correspondiente, dentro del ejercicio en que se otorgó el mismo o el reintegro a la Tesorería General de la República de los fondos remanentes, según lo establecido en las disposiciones generales de presupuesto y normas de cierre contable de cada gestión. Está integrado por las siguientes subcuentas:

Código	Descripción	31/12/2018	31/12/2017	Variación
11361	Anticipos a Proveedores y Contratistas	25,191,169.31	25,191,169.31	0.00
11363	Anticipos de Fondos Rotatorios	0.00	395.00	-395.00
11365	Anticipos a Otras Instituciones Pendientes de Liquidar	45,913,274.60	45,913,274.60	0.00
11367	Otros Anticipos	29,149,231.26	29,149,231.26	0.00
	<b>Totales</b>	<b>100,253,675.17</b>	<b>100,254,070.17</b>	<b>-395.00</b>

### 11361 Anticipos a Proveedores y Contratistas

Registra los anticipos otorgados a proveedores y contratistas para el desarrollo de proyectos de infraestructura y suministro de materia prima, se otorgan mediante contratos y los montos a otorgar son establecidos en los mismos, saldos no legalizados en los ejercicios 1999-2006-2007-2009-2010.

Descripción	31/12/2018	31/12/2017	Variación
Presidencia de la República	8,370,904.00	8,370,904.00	0.00
Secretaría de Infraestructura y Servicios Públicos	15,966,994.17	15,966,994.17	0.00
Secretaría de Agricultura y Ganadería	852,416.14	852,416.14	0.00
Programa Nacional de Desarrollo Rural y Urbano Sostenible	855.00	855.00	0.00
<b>Totales</b>	<b>25,191,169.31</b>	<b>25,191,169.31</b>	<b>0.00</b>

### 11363 Anticipos de Fondos Rotatorios

Registra la apertura de fondos rotatorios en cualquiera de las instituciones de la Administración Central, con el régimen y los límites que establezcan en las normas específicas que los regulen, constituyendo estos fondos un sistema de pago excepcional que podrá utilizarse para los gastos de bienes de consumo y servicios que por su monto o urgencia no puedan seguir el trámite de pago, debiendo el reglamento fijar la clase de gastos que podrá pagarse por este medio y su monto máximo; estos fondos son autorizados por la Secretaría de Finanzas, en base al Artículo 89 de la Ley Orgánica de Presupuesto, 32 del Reglamento, 28 de las Normas Técnicas del Subsistema de Tesorería General de la República.

Descripción	31/12/2018	31/12/2017	Variación
Dirección Nacional de Bienes del Estado	0.00	395.00	-395.00
<b>Totales</b>	<b>0.00</b>	<b>395.00</b>	<b>-395.00</b>

La variación corresponde a la legalización del anticipo otorgado en gestiones anteriores por la Dirección Nacional de Bienes del Estado.

### 11365 Anticipos a Otras Instituciones Pendientes de Liquidar

Registra los Anticipos otorgados a las Instituciones relacionadas con actividades públicas, para el desarrollo de Proyectos, Saldos no Legalizados en los Ejercicios 1999-2000-2001-2002-2003-2004-2005-2006.

Descripción	31/12/2018	31/12/2017	Variación
Presidencia de la República	4,303,181.03	4,303,181.03	0.00
Secretaría de Infraestructura y Servicios Públicos	33,917,844.40	33,917,844.40	0.00
Secretaría de Agricultura y Ganadería	7,692,249.17	7,692,249.17	0.00
<b>Totales</b>	<b>45,913,274.60</b>	<b>45,913,274.60</b>	<b>0.00</b>

### 11367 Otros Anticipos

Registra los Anticipos otorgados a Instituciones relacionados con actividades públicas, para el desarrollo de Programas Sociales y Gastos de Funcionamiento, Saldos no Legalizados en los Ejercicios 2008-2009-2012.

Descripción	31/12/2018	31/12/2017	Variación
Tribunal Supremo Electoral	27,646,476.63	27,646,476.63	0.00
Secretaría de los Pueblos Indígenas y Afro-Hondureños	1,502,754.63	1,502,754.63	0.00
<b>Totales</b>	<b>29,149,231.26</b>	<b>29,149,231.26</b>	<b>0.00</b>

## NOTA 8

### 1137 Deudores por Aavales

El saldo que refleja corresponde a pagos efectuados por la Secretaría de Finanzas por ser aval de Préstamos Externos otorgados a Empresas Públicas Financieras, No Financieras y Gobiernos Locales. Está integrada por las siguientes Subcuentas:

Código	Descripción	31/12/2018	31/12/2017	Variación
11371	Deudores por Aavales de Instituciones del Sector Público	37,421,470.23	37,421,470.23	0.00
11372	Deudores por Aavales de Gobiernos Locales	22,376,402.45	22,376,402.45	0.00
	<b>Totales</b>	<b>59,797,872.68</b>	<b>59,797,872.68</b>	<b>0.00</b>

### 11371 Deudores por Aavales de Instituciones del Sector Público

Descripción	31/12/2018	31/12/2017	Variación
Empresa Nacional de Energía Eléctrica	6,874,103.15	6,874,103.15	0.00
Empresa Nacional Portuaria	2,622,206.81	2,622,206.81	0.00
Empresa Hondureña de Telecomunicaciones	4,234,342.06	4,234,342.06	0.00
Banco Nacional de Desarrollo Agrícola	23,690,818.21	23,690,818.21	0.00
<b>Totales</b>	<b>37,421,470.23</b>	<b>37,421,470.23</b>	<b>0.00</b>

### 11372 Deudores por Aavales de Gobiernos Locales

Descripción	31/12/2018	31/12/2017	Variación
Municipalidad de San Pedro Sula	22,376,402.45	22,376,402.45	0.00
<b>Totales</b>	<b>22,376,402.45</b>	<b>22,376,402.45</b>	<b>0.00</b>

## NOTA 9

### 1138 Garantías

Registra los Depósitos efectuados a Terceros, por el Ente Gubernamental, en concepto de respaldo por cumplimiento de Contratos de Alquileres, registrada en la Subcuenta 11381 Garantías por Alquileres, de las siguientes Instituciones:

Descripción	31/12/2018	31/12/2017	Variación
Instituto de la Propiedad	32,418.00	32,418.00	0.00
Instituto Nacional de la Juventud	46,592.00	46,592.00	0.00
Secretaría de Seguridad	132,865.20	132,865.20	0.00
Cuenta del Desafío del Milenio-Honduras	260,450.06	260,450.06	0.00
<b>Totales</b>	<b>472,325.26</b>	<b>472,325.26</b>	<b>0.00</b>

## NOTA 10

### 1141 Fondos en Fideicomiso

El Fideicomiso es un negocio jurídico en virtud del cual se atribuye al Banco autorizado para operar como Fiduciario la titularidad dominical sobre ciertos bienes, con la limitación, de carácter obligatorio, de realizar sólo aquellos actos exigidos para cumplimiento del fin lícito y determinado al que se destinen.

El Gobierno de Honduras utiliza Fideicomisos para administrar diferentes Programas y Proyectos de Inversión y no Inversión, cuyos resultados estén acordes a los objetivos y metas planeados en el Plan de Nación y Visión de País, esta Cuenta refleja los montos invertidos en cada uno de los Proyectos.

No.	Descripción	31/12/2018	31/12/2017	Variación
<b>Banco Nacional De Desarrollo Agrícola (BANADESA)</b>				
1	Fideicomiso Fondos provenientes del Programa de Asistencia a los Productores menos privilegiados donados por el Gobierno de Japón (2kr)	77,288,369.17	78,037,751.83	-749,382.66
2	Fideicomiso Pequeños Productores Camarón y Caña	1,510,465.57	1,510,465.57	0.00
3	Fideicomiso Fondo de Seguridad Vial	201,948,223.91	188,606,478.51	13,341,745.40
4	Fideicomiso Fondos para la Reconversión de Fincas Productoras de Granos Básicos (FIMA)	31,123,334.91	30,838,910.17	284,424.74
5	Fideicomiso Regantes del Valle	40,871,051.34	39,776,337.70	1,094,713.64
6	Fideicomiso Locatarios del Mercado del D. C.	8,915,283.57	8,903,596.16	11,687.41
7	Fideicomiso del Fondo para el manejo de las Áreas protegidas y vida silvestre	1,326,959.85	27,116,501.18	-25,789,541.33
8	Fideicomiso Proyecto Corazón Áreas protegidas	28,097,641.72	25,784,738.43	2,312,903.29



9	Fideicomiso Gobierno De Honduras	26,492,560.49	26,492,560.49	0.00
10	Fideicomiso Programa De Lecheros De Olancho (PROLECHE)	3,125,212.33	3,125,212.33	0.00
11	Fideicomiso Producción	15,000,242.35	14,956,834.23	43,408.12
12	Fideicomiso Plataneros	1,619,601.81	1,581,950.07	37,651.74
13	Fideicomiso Caja Rurales	15,753,639.05	15,725,066.14	28,572.91
14	Fideicomiso Programa de crédito agropecuario (PESCATIL)	6,816,586.26	6,807,586.26	9,000.00
15	Fideicomiso Pequeña Industria	18,620,568.69	18,272,670.29	347,898.40
16	Fideicomiso Apoyo a la Producción en el Departamento de Colon "Arroz 2kr"	2,088,883.87	2,088,883.87	0.00
17	Fideicomiso Proyecto de Desarrollo Rural La Paz-Intibucá PRODEROPINT	23,210,130.64	22,943,339.70	266,790.94
18	Fideicomiso Compra de Tierras grupos Étnicos	9,269.71	52,419,800.32	-52,410,530.61
19	Fideicomiso Programa de Crédito Agropecuario y la Pequeña Industria Rural (PCA-BID)	105,749,879.40	103,671,474.48	2,078,404.92
20	Fideicomiso Fondo para el Desarrollo Empresarial de los profesionales Agrícolas (Agrónomos)	19,381,823.20	19,263,395.37	118,427.83
21	Fideicomiso Crédito Supervisado	43,643,513.04	43,596,907.51	46,605.53
22	Fideicomiso Confederaciones de Mujeres Campesinas	3,256,720.89	3,256,720.89	0.00
23	Fideicomiso Compra de Tierras grupos Campesinos	6,294.59	143,554,695.89	-143,548,401.30
24	Fideicomiso Plan de Nación y Visión de País	12,441,604.00	9,441,604.00	3,000,000.00
25	Fideicomiso Frijol 2KR	12,868,973.94	12,846,041.15	22,932.79
26	Fideicomiso Programa de Desarrollo Agro empresarial para Pequeños y Mediano Productores de Palma Africana (PROPALMA)	121,275,009.12	116,529,725.25	4,745,283.87
27	Fideicomiso Repoblación Bovina	2,087,747.09	2,087,747.09	0.00
28	Fideicomiso Programa de Reactivación y Readecuación Financiera del Pequeño, Mediano y Grande Productor de Café (IHCAFE)	1,904,244.99	1,911,738.59	-7,493.60
29	Fideicomiso Pescadores Artesanales y Pequeños productores Acuicolas de la zonas costeras del Golfo de Fonseca.'	4,348,816.07	4,108,260.55	240,555.52
30	Fideicomiso Producción de Granos Básicos	96,327,690.03	95,223,075.08	1,104,614.95
31	Fondos Para la Niñez, Adolescencia y la Familia (DINAF)	447,727.16	608,066.70	-160,339.54
32	Fondo de Inversiones en Telecomunicaciones y las Tecnologías de la Información	1,673,662,922.33	1,693,015,365.50	-19,352,443.17
33	Fideicomiso de Inversiones y Asignaciones ( FINA)	2,734,494,228.17	2,641,554,260.72	92,939,967.45
34	Fideicomiso Operación Funcionamiento y Administración del Registro de la Propiedad Vehicular a Nivel Nacional	1,293,759,640.73	206,028,998.44	1,087,730,642.29
35	Fideicomiso Operación Funcionamiento y Administración del Registro de la Propiedad de la Republica de Honduras	75,532,707.50	36,350,780.49	39,181,927.01
36	Fideicomiso para la Estructuración, Financiamiento y Desarrollo del Proyecto de Modernización, Mejoramiento, Administración y Operación del Sistema de Control Migratorio y Emisión de Pasaportes de Honduras.	176,782,733.25	158,407,832.25	18,374,901.00
<b>Sub Total</b>		<b>6,881,790,300.74</b>	<b>5,856,445,373.20</b>	<b>1,025,344,927.54</b>

<b>Banco Hondureño Para La Producción Y La Vivienda (BANHPROVI)</b>				
1	Fideicomiso Programa de Vivienda Ciudadana y Crédito Solidario (PROVICCSOL)	512,615,351.75	458,820,473.17	53,794,878.58
2	Fideicomiso para el Fortalecimiento del Productor Agropecuario (FORFIPA)	113,759,829.70	113,759,829.70	0.00
3	Fideicomiso de Administración e Inversión para el Programa Nacional para la Reactivación del Sector Agroalimenticio de Honduras (FIRSA)	1,976,249,293.44	1,928,539,745.04	47,709,548.40
4	Fideicomiso Convenio para la Administración de Línea de Crédito para Bananeros Independientes (FONBAIN)	258,758,615.23	245,713,489.08	13,045,126.15
5	Fideicomiso Fondo de Garantía Complementaria del Programa de Acceso a la Tierra (FONGAG -PACTA).	15,312,252.11	14,310,973.34	1,001,278.77
6	Fideicomiso Fondo de Garantía Complementaria del Programa de Acceso a la Tierra y en el Proyecto de Competitividad Rural (FONGAG - PACTA/COMRURAL)	16,845,697.82	15,780,317.72	1,065,380.10
7	Fideicomiso Contrato de Administración de Garantía Soberana y Fiduciaria otorgada por el Gobierno de Honduras (FOGASO)	284,787,997.26	210,469,521.95	74,318,475.31
8	Fideicomiso Subsidio del Programa de Viviendas para la Gente	95,568,645.30	95,748,645.30	-180,000.00
9	Fideicomiso Comisión Nacional de Vivienda y Asentamientos Humanos (CONVIVIENDA)	38,593,247.42	3,503,096.29	35,090,151.13
10	Fondo para el Fomento de la Micro, Pequeña y Mediana Empresa, (FOMIPYME)	21,675,002.84	27,063,235.21	-5,388,232.37
11	Fideicomiso para Promover y Fortalecer el Deporte a Nivel Nacional	16,155,920.88	23,686,981.28	-7,531,060.40
<b>Sub Total</b>		<b>3,350,321,853.75</b>	<b>3,137,396,308.08</b>	<b>212,925,545.67</b>
<b>Banco Central De Honduras (BCH)</b>				
1	Fideicomiso Fondo De Solidaridad y Protección Social para la Reducción de la Pobreza Extrema	755,392,149.73	456,836,527.28	298,555,622.45
2	Fideicomiso Apoyo para Vivienda y Sector Informal de la Economía	153,889,866.62	148,101,068.96	5,788,797.66
3	Fideicomiso Tasa de Seguridad Poblacional	4,608,346,782.46	2,547,648,354.62	2,060,698,427.84
4	Fideicomiso Fondo de Solidaridad Con El Migrante Hondureño FOSMIH	0.00	93,509,375.00	-93,509,375.00
<b>Sub Total</b>		<b>5,517,628,798.81</b>	<b>3,246,095,325.86</b>	<b>2,271,533,472.95</b>
<b>BAC Honduras S.A.</b>				
1	Fideicomiso Fondos para acceso al Crédito Agrícola	134,967,624.10	135,077,012.01	-109,387.91
2	Fideicomiso para el Proyecto Interconector Vial Regional III, Tramo CA-5 Norte: la Barca - Pimienta	43,124,086.45	20,492,578.45	22,631,508.00
3	Mejoramiento de la Infraestructura Vial de los Departamentos de Colon y Atlantida	39,200,000.00	39,200,000.00	0.00
4	Fideicomiso de Administración de Fondos (PALMEROLA)	411,727,361.54	0.00	411,727,361.54
5	Fideicomiso de Infraestructura Vial	1,839,592,022.00	0.00	1,839,592,022.00
<b>Sub Total</b>		<b>2,468,611,094.09</b>	<b>194,769,590.46</b>	<b>2,273,841,503.63</b>
<b>Banco Occidente. S.A.</b>				
1	Fideicomiso Corredor del Quetzal I Fase	37,752,987.51	37,752,987.51	0.00
2	Fideicomiso Para la Adquisición de Medicamentos	2,124,339,792.00	1,218,575,208.00	905,764,584.00
<b>Sub Total</b>		<b>2,162,092,779.51</b>	<b>1,256,328,195.51</b>	<b>905,764,584.00</b>

<b>Banco de los Trabajadores S.A.</b>				
1	Fideicomiso Corredor del Quetzal II Fase	37,386,673.52	40,023,199.68	-2,636,526.16
<b>Sub Total</b>		<b>37,386,673.52</b>	<b>40,023,199.68</b>	<b>-2,636,526.16</b>
<b>Banco Financiera Comercial De Honduras S.A. (FICOHSA)</b>				
1	Fideicomiso Construcción Carretera El Obispo-empalme con Carretera a la Esperanza, rehabilitación San Miguelito-San Juan, bacheo San Juan Gracias-Santa Rosa de Copan y mantenimiento de la carretera la Esperanza hasta Santa Rosa de Copan.'	1,122,623,437.89	1,091,166,687.69	31,456,750.20
2	Fondo para Reasentamientos de la Concesión de la Carretera CA-5 Norte.	75,499,289.65	77,816,065.87	0.00
3	Fideicomiso Ejecución de obras de Infraestructura y servicios Públicos en la Republica de Honduras	5,000,000.00	5,000,000.00	0.00
<b>Sub Total</b>		<b>1,203,122,727.54</b>	<b>1,173,982,753.56</b>	<b>31,456,750.20</b>
<b>Banco Atlántida</b>				
1	Fideicomiso para la Construcción y Equipamiento de los Centros Penitenciarios	223,106,590.00	223,106,590.00	0.00
2	Fideicomiso de la Dirección de la Marina Mercante	18,303,892.08	14,615,703.88	3,688,188.20
<b>Sub Total</b>		<b>241,410,482.08</b>	<b>237,722,293.88</b>	<b>3,688,188.20</b>
<b>Banco LAFISE S.A.</b>				
1	Fideicomiso Centro Cívico Gubernamental	1,453,900,198.13	1,244,224,309.10	209,675,889.03
<b>Sub Total</b>		<b>1,453,900,198.13</b>	<b>1,244,224,309.10</b>	<b>916,034,356.86</b>
<b>Banco De País S. A.</b>				
1	Fideicomiso para la Conversión en el Sistema de Carburación de Taxis de uso de Combustible (Gasolina) a Gas Licuado de Petróleo	43,600,494.16	13,600,494.16	30,000,000.00
<b>Sub Total</b>		<b>43,600,494.16</b>	<b>13,600,494.16</b>	<b>30,000,000.00</b>
<b>66</b>	<b>Totales</b>	<b>23,359,865,402.33</b>	<b>16,400,587,843.49</b>	<b>7,667,952,802.89</b>

Del total de L. 23,359,865,402.33 están pendientes de pago al Fideicomiso de Administración e Inversión para el Programa Nacional para la Reactivación del Sector Agroalimenticio de Honduras (FIRSA) L. 100,700,000.00; Fideicomiso Mejoramiento de la Infraestructura Vial de los Departamentos de Colon y Atlántida L. 78,400,000.00, Fideicomiso para la Estructuración, Financiamiento y Desarrollo del Proyecto de Modernización, Mejoramiento, Administración y Operación del Sistema de Control Migratorio y Emisión de Pasaportes de Honduras L. 176,782,733.25; Fideicomiso para la Adquisición de Medicamentos L. 635,493,602.00, Fideicomiso para Promover y Fortalecer el Deporte a Nivel Nacional (FINAPRODE) L. 16,000,000.00, Fondo de Inversiones en Telecomunicaciones y las Tecnologías de la Información L. 617,061,439.10, Fideicomiso de Administración de Fondos (PALMEROLA), L. 272,102,228.56, Fideicomiso Fondo de Solidaridad y Protección Social para la Reducción de la Pobreza Extrema L. 922,000,000.00; Fideicomiso Construcción Carretera El Obispo-empalme con Carretera a la Esperanza, rehabilitación San Miguelito-San Juan, bacheo San Juan Gracias-Santa Rosa

de Copan y mantenimiento de la carretera la Esperanza hasta Santa Rosa de Copan L. 104,447,000.00, Fideicomiso de Infraestructura Vial L. 1,450,392,022.00, Fideicomiso para Financiar Diferentes Programas y Proyectos de Corto Plazo L. 5,049,223.50

Las variaciones se deben a:

**Aumentos:**

- Registro de los ingresos devengados en el funcionamiento de los Fideicomisos administrados por BANADESA: Fondos para la Reconversión de Fincas Productoras de Granos Básicos (FIMA), Regantes del Valle, Locatarios del Mercado del D. C, Gobierno De Honduras, Producción, Plataneros, Caja Rurales, Programa de crédito agropecuario (PESCATIL), , Programa de Crédito Agropecuario y la Pequeña Industria Rural (PCA-BID), Fondo para el Desarrollo Empresarial de los profesionales Agrícolas (Agrónomos), Crédito Supervisado, Frijol 2KR, Fideicomiso Pescadores Artesanales y Pequeños productores Acuícolas de la zonas costeras del Golfo de Fonseca, Producción de Granos Básicos.
- Registro de los ingresos devengados en el funcionamiento de los Fideicomisos administrados por BANHPROVI: Convenio para la Administración de Línea de Crédito para Bananeros Independientes (FONBAIN), Fideicomiso Fondo de Garantía Complementaria del Programa de Acceso a la Tierra (FONGAG –PACTA), Fideicomiso Fondo de Garantía Complementaria del Programa de Acceso a la Tierra y en el Proyecto de Competitividad Rural (FONGAG –PACTA/COMRURAL), y los administrados por el Banco Central de Honduras Fideicomiso Apoyo para Vivienda y Sector Informal de la Economía.
- Registro de Ingresos al Fideicomiso para el Fortalecimiento del Productor Agropecuario, FORFIPA Administrado por el Banco Hondureño de la Producción y la Vivienda (BANHPROVI).

- Registro de Transferencias al Fideicomiso Programa de Vivienda Ciudadana y Crédito Solidario (PROVICCSOL), Administrado por el Banco Hondureño de la Producción y la Vivienda (BANHPROVI).
- Registro de ingresos percibidos por Fideicomiso Seguridad Vial provenientes de multas de Tránsito, de acuerdo al contrato Suscritos entre la Secretaría de Finanzas y el Banco Nacional de Desarrollo Agrícola (BANADESA).
- Registro de ingresos percibidos por el Fideicomiso Proyecto Corazón Áreas Protegidas, firmado entre la Secretaría de Finanzas y el Banco de Desarrollo Agrícola (BANADESA).
- Registro de ingresos percibidos por el Fideicomiso Programa de Desarrollo Agroempresarial para Pequeños y Medianos Productores de Palma Africana (PROPALMA), firmado entre la Secretaría de Finanzas y el Banco de Desarrollo Agrícola (BANADESA).
- Registro de ingresos percibidos por el Fideicomiso Proyecto de Desarrollo Rural La Paz-Intibucá (PRODEROPINT), firmado entre la Secretaría de Finanzas y el Banco de Desarrollo Agrícola (BANADESA).
- Registro de gastos ejecutados por el Fideicomiso Suscrito con Banco Nacional de Desarrollo Agrícola (BANADESA), para La Operación, Funcionamiento, Financiamiento y Administración del Registro de la Propiedad Vehicular a Nivel Nacional, por cambio de banco fiduciario mediante PCM-006-2016 publicado en la Gaceta el 11 de febrero de 2016.
- Registro de ingresos percibidos por Fideicomiso para La Operación, Funcionamiento, Financiamiento y Administración del Registro de la Propiedad de la Republica de Honduras, creado mediante Decreto Ejecutivo PCM-017-2015 del 14 de mayo de 2015.

- Registro del Fideicomiso Inversiones y Asignaciones (FINA) para Realizar Inversiones en el sistema Nacional de Administración de la Propiedad, Inversiones en la red vial Primaria, Secundaria y Terciaria del País, Inversiones de generación de Empleo y Otros (FINA), en base al contrato del 01 de diciembre de 2015 Suscrito con el Banco de Desarrollo Agrícola (BANADESA)
- Registro de la transferencia realizada al Fideicomiso Suscrito con el Banco Nacional de Desarrollo Agrícola (BANADESA), mediante Contrato de Sustitución de Fiduciario en el Fideicomiso para la Estructuración, Financiamiento y desarrollo del Proyecto de Modernización, Mejoramiento, Administración y operación de Sistema de Control Migratorio y Emisión de Pasaportes de Honduras", por rescindir del contrato el Banco Atlántida S.A., autorizado mediante Decreto Ejecutivo PCM-030-2016, publicado en la Gaceta el 18 de Abril 2016.
- Registro de transferencias realizadas a las Empresas convertidores y asociaciones de taxis, para el proceso de conversión de combustible Gasolina a Gas licuado, del Fideicomiso para la conversión del sistema de carburación de taxis de uso combustible (Gasolina) a gas licuado de petróleo, registrado de acuerdo al Convenio Suscrito entre la Secretaria de Finanzas y el Banco Atlántida, autorizado mediante decreto No.123-2013 de fecha 12 de junio de 2013
- Registro de transferencias al Fideicomiso Fondo de Garantía Soberana y Fiduciaria otorgada por el Estado de Honduras a MUCA (FOGASO), suscritos en los años de 1980 a 1999 cuando no se contaba con la Tecnología de un Sistema Integrado, siendo el Fiduciario Banco Hondureño de la Producción y la Vivienda (BANHPROVI)
- Registro de transferencias recibidas por el Fideicomiso Administración e Inversión para el Programa Nacional para la Reactivación del Sector Agroalimenticio de Honduras (FIRSA), firmado entre la Secretaría de Finanzas y el Banco Hondureño de la Producción y Vivienda (BANHPROVI).



- Registro de transferencias recibidas por el Fideicomiso Comisión Nacional de Vivienda y Asentamientos Humanos (CONVIVIENDA), de acuerdo al Convenio Suscrito entre la Secretaria de Finanzas y el Banco Hondureño de la Producción y la Vivienda (BANHPROVI) S/Decreto Ejecutivo PCM-83-2014 Y PCM-024-2014.
- Registro de transferencias recibidas por el Fideicomiso Fondo de Solidaridad y Protección Social para la Reducción de la Pobreza Extrema, mediante las transferencias de los fondos que ingresan por Impuesto recaudados en cumplimiento de la Ley de Ordenamiento de las Finanzas Públicas, Control de las Exoneraciones y Medidas Anti- evasión por Registro del Fideicomiso Fondo de Solidaridad y Protección Social para la Reducción artículo No. 45 del Decreto 278-2013, al Banco Central de Honduras (BCH), como fiduciario, recursos utilizados para el Desarrollo de Programa de Vida Mejor, ejecutado por la Secretaria de Desarrollo e Inclusión Social.
- Registro de Transferencias recibidas por el Fideicomiso Mejoramiento de la Infraestructura Vial de los Departamentos de Colon y Atlántida.
- El Fideicomiso Corredor del Quetzal en dos Fases, suscrito con Banco de Occidente y Banco de los Trabajadores S.A. por cambio de Banco Fiduciario por la liquidación forzosa del Banco Continental, mediante Modificación al Contrato de Fideicomiso por sustitución Fiduciaria, suscrito el 27 de Julio 2016.
- El Fideicomiso de Seguridad Poblacional se incrementa con las transferencias que realiza el tesoro, con los fondos que ingresan por el impuesto recaudado por Transacciones Financieras por personas naturales y jurídicas; y disminuye por la ejecución de los recursos para suministros de Equipos para el Fortalecimiento de la Seguridad Poblacional, Programas y proyectos para la prevención por parte de las Secretarías para quienes están destinados los fondos.
- El Fideicomiso Construcción Carretera Obispo-Empalme Carretera La Esperanza Rehabilitación San Miguelito-San Juan, Bacheo, San Juan, Gracias-Santa Rosa de

Copan y mantenimiento de la carretera La Esperanza hasta Santa Rosa de Copan, creado mediante Decreto Legislativo 63-2013, adjudicando el Contrato mediante Decreto Ejecutivo 023-2012 a favor de la Sociedad Banco Financiera Comercial Hondureña S.A. (FICOHSA).

El valor total de las obras en proceso de construcción está registrado en el Balance General del Fideicomiso al 31 de diciembre de 2018.

- El Fideicomiso Corredor del Quetzal fase I, suscrito con Banco BANHCAFE, los fondos se han trasladado al Banco de Occidente mediante Modificación Contrato de Fideicomiso de Administración de los Fondos por sustitución Fiduciaria.
- Registro del Fideicomiso Suscrito con el Banco FICOHSA Fiduciario, Específicamente del Proyecto “Almacenamiento, Distribución y Dispensación de Medicamentos e Insumos para Preservar la Salud en la Republica De Honduras”, de Acuerdo a lo Establecido en el Decreto Ejecutivo Numero PCM-043-02015 y Decreto Legislativo número 369-2013.
- Registro del Fideicomiso del Proyecto de Diseño, Construcción y Equipamiento del Centros Penitenciarios, de los Departamentos del Paraíso y Santa Bárbara, Creado Mediante Decreto 176-2013, será Ejecutado por la Secretaría Derechos Humanos, Justicia, Gobernación y Descentralización.
- Registro del Fideicomiso Suscrito con el Banco LAFISE S.A, Fideicomiso Centro Cívico Gubernamental, creado mediante Decreto Legislativo No. 307-2013 del 12 de mayo de 2014.
- Registro de transferencias recibidas por el Fideicomiso para la adquisición de medicamentos, registrado de acuerdo al Convenio Suscrito entre la Secretaria de Finanzas y el Banco de Occidente.

**Disminuciones:**

- Registro de los Gastos ejecutados en el funcionamiento de los Fideicomisos: Fondos provenientes del Programa de Asistencia a los Productores menos privilegiados donados por el Gobierno de Japón (2KR).
- Registro de Transferencias realizadas del Fideicomiso del Fondo para el manejo de las Áreas protegidas y vida silvestre correspondiente a la consignación al cuarenta por ciento (40%) de los ingresos generados por la ECOTASA, con el propósito de garantizar la sostenibilidad en el manejo de las áreas protegidas y vida silvestre de Honduras, acuerdo al contrato Suscritos entre la Secretaria de Finanzas y el Banco Nacional de Desarrollo Agrícola (BANADESA).
- Registro de transferencias realizadas por el Fideicomiso Compra de Tierras grupos Étnicos, de acuerdo al contrato Suscrito entre la Secretaria de Finanzas y el Banco Nacional de Desarrollo Agrícola (BANADESA).
- Registro de transferencias realizadas por el Fideicomiso Compra de Tierras grupos Campesinos, de acuerdo al contrato Suscrito entre la Secretaria de Finanzas y el Banco Nacional de Desarrollo Agrícola (BANADESA).
- Registro de transferencias realizadas por el Fideicomiso Fondos Para la Niñez, Adolescencia y la Familia (DINAF) para las Organismos no Gubernamentales y Asociaciones Civiles que atiendan de forma directa Programas de atención a la Niñez Adolescencia y a la Familia, de acuerdo a los Convenios Suscritos entre la Secretaria de Finanzas y el Banco Nacional de Desarrollo Agrícola (BANADESA).
- Registro Transferencias realizadas por el Fideicomiso Fondo de Inversiones en Telecomunicaciones y las Tecnologías de la Información Suscrito entre la Comisión Nacional de Telecomunicaciones y el Banco de Desarrollo Agrícola (BANADESA)

- Registro de transferencias realizadas por el Fideicomiso Fondo para el Fomento de la Micro, Pequeña y Mediana Empresa, (FOMIPYME), registrado de acuerdo al Convenio Suscrito entre la Secretaria de Finanzas y el Banco Hondureño de la Producción y la Vivienda (BANHPROVI), autorizado mediante Acuerdo Ejecutivo PCM-05-2015 de marzo de 2015.
- El Fideicomiso Corredor del Quetzal fase II, suscrito con Banco Continental y BANHCAFE, los fondos se han trasladado al Banco de los Trabajadores mediante Modificación Contrato de Fideicomiso de Administración de los Fondos por sustitución Fiduciaria.
- Registro de transferencias realizadas por el Fideicomiso Subsidio del Programa Vivienda para la Gente, de acuerdo al Convenio Suscrito entre la Secretaria de Finanzas y el Banco Hondureño de la Producción y la Vivienda (BANHPROVI)
- Registro de gastos ejecutados por el Fideicomiso Fondo de Solidaridad con el Migrante Hondureño FOSMIH, registrado de acuerdo al Convenio Suscrito entre la Secretaria de Finanzas y el Banco de Central de Honduras (BCH)
- Registro de gastos ejecutados por Fideicomiso Programa de Reactivación y Readecuación Financiera del Pequeño, Mediano y Grande Productor de Café (IHCAFE), de acuerdo al contrato Suscrito entre la Secretaria de Finanzas y el Banco Nacional de Desarrollo Agrícola (BANADESA).
- Registro de transferencias realizadas por el Fideicomiso para Promover y Fortalecer el Deporte a Nivel Nacional (FINAPRODE), registrado de acuerdo al Convenio Suscrito entre la Secretaria de Finanzas y el Banco Hondureño de la Producción y la Vivienda (BANHPROVI)
- Registro de Gastos ejecutados por el Fideicomiso Fondos para acceso al Crédito Agrícola de acuerdo al contrato Suscritos entre la Secretaria de Finanzas y el Banco BAC Honduras.

## NOTA 11

### 1151 Bienes Inventariables

El Saldo lo refleja en la Subcuenta 11512 Materiales y Suministros, corresponde a la existencia de los Bienes de Consumo que una Entidad maneja para la distribución en el desarrollo de las actividades diarias de cada Institución de la Administración Central, se reconoce el gasto cuando las instituciones informan del consumo del periodo por objeto del gasto, se registra al costo y el método de valuación utilizado es Primeras Entradas Primeras Salidas (PEPS).

No.	Código	Descripción de Objeto	Saldo Final al 31/12/2017	Compras	Consumos	Saldo Final al 31/12/2018
1	25300	Servicios de Imprenta y Publicaciones	0.00	271,066.16	271,066.16	0.00
2	29100	Ceremonial y Protocolo	29,529.83	59,452.02	41,784.65	47,197.20
3	31100	Alimento y Bebidas para Personas	21,170,384.04	133,405,737.12	91,794,049.40	62,782,071.76
4	31200	Alimento y Bebidas para Animales	51,989.19	18,646,729.13	17,652,975.50	1,045,742.82
5	31420	Productos Forestales.	17,870.00	629,708.88	461,531.24	186,047.64
6	31500	Madera Corcho y sus Manufacturas	499,195.64	949,742.70	493,864.70	955,073.64
7	32100	Hilados y Telas	1,458,127.00	1,564,222.47	708,615.56	2,313,733.91
8	32200	Confecciones Textiles	528,713.32	967,783.37	721,284.74	775,211.95
9	32300	Prendas de Vestir	1,903,597.16	6,095,431.37	1,483,575.29	6,515,453.24
10	32400	Calzados	887,277.17	27,332,468.49	20,723,849.88	7,495,895.78
11	33100	Papel de Escritorio y Cartón	33,556,586.87	25,818,619.38	36,850,878.36	22,524,327.89
12	33200	Papel para Computación	1,599,820.32	10,628,396.37	10,692,054.67	1,536,162.02
13	33300	Productos de Artes Graficas	7,151,447.15	12,651,357.08	11,791,267.27	8,011,536.96
14	33400	Productos de Papel y Cartón	3,412,943.35	25,719,762.45	22,847,792.71	6,284,913.09
15	33500	Libros, Revistas y Periódicos	456,737.00	15,569,888.29	15,086,615.65	940,009.64
16	33700	Especies Timbrados y Valores	223,693.60	392,908.46	393,288.49	223,313.57
17	34100	Cueros y Pielés	154,331.27	435,138.87	250,993.39	338,476.75
18	34300	Artículos de Caucho	171,034.79	1,841,015.22	1,622,108.59	389,941.42
19	34400	Llantas y Cámaras de Aire	1,153,175.58	14,937,233.82	7,141,370.26	8,949,039.14
20	35100	Productos Químicos	5,525,844.41	11,452,401.74	9,719,825.80	7,258,420.35
21	35200	Productos Farmacéuticos y Medicinales	6,462,916.11	12,838,379.26	6,990,562.45	12,310,732.92
22	35400	Insecticidas, Fumigantes y Otros	236,159.53	4,621,539.04	3,279,304.97	1,578,393.60
23	35500	Tintes y Pinturas	283,536.95	8,950,854.67	2,485,294.42	6,749,097.20
24	35600	Aceites, Grasas Y Lubricantes	5,445,778.68	51,389,906.46	48,017,655.36	8,818,029.78
25	35800	Productos de Material Plástico	386,467.86	6,040,506.30	5,626,563.25	800,410.91
26	35920	Productos Fotoquímicos	1,197,438.53	39,623,566.68	38,426,128.15	2,394,877.06
27	35900	Productos de Uso Personal	223,983.87	1,086,668.64	383,585.89	927,066.62
28	36100	Productos no ferrosos	0.00	6,119,427.02	4,861,162.27	1,258,264.75
29	36200	Productos no Ferrosos	37,133.19	342,483.83	312,269.24	67,347.78

30	36300	Estructuras Metálicas no Acabadas	338,800.14	788,137.76	213,594.50	913,343.40
31	36400	Herramientas Menores	55,993.07	4,325,512.79	4,073,726.18	307,779.68
32	36500	Material de Guerra y Seguridad	0.00	1,853,647.15	1,843,676.99	9,970.16
33	36920	Accesorios de Metal	476,416.91	1,597,513.13	1,147,964.79	925,965.25
34	36930	Elementos de Ferretería	1,559,441.48	6,011,626.33	3,985,637.82	3,585,429.99
35	37200	Productos de vidrio	76,420.34	1,981,495.64	1,800,194.36	257,721.62
36	37300	Productos de Loza y Porcelana	68,681.02	224,422.70	191,702.99	101,400.73
37	37400	Productos de Cemento, Asbesto y Yeso	708,733.71	1,864,291.83	1,184,348.13	1,388,677.41
38	37500	Cemento, Cal y Yeso	18,288.48	327,436.37	242,238.34	103,486.51
39	39100	Elementos de Limpieza y Aseo Personal	2,457,742.85	11,535,290.37	7,707,689.25	6,285,343.97
40	39200	Útiles de Escritorio, Oficina y Enseñanza	53,171,846.34	11,614,951.37	34,692,890.47	30,093,907.24
41	39300	Útiles y Materiales Eléctricos	5,392,515.95	5,125,879.35	3,015,340.75	7,503,054.55
42	39400	Utensilios de Cocina y Comedor	134,877.87	1,573,570.61	924,398.56	784,049.92
43	39500	Instrumento Médico Quirúrgico Menor	2,139,959.81	9,068,473.21	8,323,987.32	2,884,445.70
44	39600	Otros Repuestos y Accesorios	42,849,362.60	119,412,160.45	127,046,288.00	35,215,235.05
45	39900	Otros Materiales y Suministros	0.00	10,797,629.37	10,797,629.37	0.00
<b>Totales</b>			<b>203,674,792.98</b>	<b>628,484,433.72</b>	<b>568,322,626.13</b>	<b>263,836,600.57</b>

## NOTA 12

### 1153 Valores y Documentos

El Saldo refleja el valor de existencia del inventario de las Libretas para Pasaportes, Tarjetas para Identificación de Marines y los Timbres Consulares, que son Administrados por el Banco Central de Honduras. El BCH traslada las Libretas para Pasaportes y los Timbres Consulares a la Secretaria de Relaciones Exteriores, quien a su vez los traslada a los consulados.

El BCH traslada las Tarjetas para Identificación de Marines a la Dirección General de la Marina Mercante para su venta.

Se registran a valor para manejo de inventario en un rango de L. 1.00 a L. 2.00, y el método de valuación es Primeras Entradas Primeras Salidas (PEPS).

Se reconoce la perdida cuando se reciben devoluciones por anulaciones o deterioro, las cuales son incineradas; y está integrada por las siguientes Subcuentas:

Código	Descripción	31/12/2018	31/12/2017	Variación
11531	Especies Fiscales	2,642,832,741.40	2,660,026,610.90	-17,193,869.50
11532	Libretas para Pasaporte	69,244,645.50	68,792,597.50	452,048.00
11533	Tarjetas para Identificación de Marineros	185,340.00	34,640.00	150,700.00
11534	Timbres y Blancos Consulares	151,940,367.15	151,323,940.15	616,427.00
<b>Totales</b>		<b>2,864,203,094.05</b>	<b>2,880,177,788.55</b>	<b>-15,974,694.50</b>

Las variaciones se deben a:

#### Aumentos:

- En la cuenta 11532 Libretas para Pasaporte se debe a la edición realizada por el Banco Central de Honduras para una posterior distribución al Instituto Nacional de Migración, las Embajadas y Consulados.
- En la cuenta 11533 Tarjetas para Identificación de Marineros se debe a la edición realizada por el Banco Central de Honduras para una posterior distribución a La Dirección de la Marina Mercante.
- En la cuenta 11534 Timbres y Blancos Consulares se debe a la edición realizada por el Banco Central de Honduras para una posterior distribución a las Embajadas y Consulados.

#### Disminuciones:

- En la cuenta 11531 Especies Fiscales se debe a la venta o traslados de Timbres de Contratación y Timbres para la Producción de Licor Compuesto a los bancos comerciales y a las diferentes Aduanas del País.

### NOTA 13

#### 1171 Fondos por Reintegrar

El Saldo refleja el monto total de la obligación que contraen las instituciones de la Administración Central por los Préstamos temporales, que la Secretaría de Finanzas les otorga mediante Decretos o Acuerdos Legales; para ser restituidos en un plazo de doce meses, con la disponibilidad de los recursos presupuestados y/o los desembolsos que



recibirá de los Organismos Externos, montos que no han sido restituidos por las Instituciones, a pesar de haber vencido su plazo.

Descripción	Fecha del Contrato	31/12/2018	31/12/2017	Variación
Fondo Hondureño de Inversión Social	10/09/2008	30,500,000.00	30,500,000.00	0.00
Instituto Nacional Penitenciario	22/05/2017	170,000,000.00	170,000,000.00	0.00
Registro Nacional de las Personas	26/07/2007	12,671,763.87	12,671,763.87	0.00
Secretaría de Desarrollo Económico	07/05/2009	1,216,940.00	1,175,145.00	41,795.00
Secretaría de Educación	10/12/2008	1.01	1.01	0.00
Secretaría de Energía, Recursos Naturales, Ambiente y Minas	12/11/2001	3,029,060.76	3,029,060.76	0.00
Secretaría de Gobernación, Justicia y Descentralización	04/05/2007	37,682,214.08	37,682,214.08	0.00
Secretaría de Relaciones Exteriores y Cooperación internacional	08/03/2007	17,037,160.00	16,452,030.00	585,130.00
<b>Totales</b>		<b>272,137,139.72</b>	<b>271,510,214.72</b>	<b>626,925.00</b>

El saldo de ésta cuenta debe ser consistente con el saldo de la cuenta de activo 1171 Fondos por Reintegrar, la diferencia reflejada entre las dos cuenta se debe a:

1. En la cuenta 1171, por el activo, se aprobó el préstamo por L. 170,000,000.00 al Instituto Nacional Penitenciario mediante acuerdo Ejecutivo No 254-2017 del 22 de mayo de 2017 con fondos del Tesoro Nacional el cual será cancelado con los fondos provenientes del Fideicomiso de Inversiones y Asignaciones (FINA); otorgado mediante Transferencia Bancaria (TRB) que registra debitando la cuenta 11711 y acreditando la Cuenta Única de Tesorería (CUT), y no aplicando el procedimiento aprobado para el registro de préstamos temporales, que consiste en realizar un Pago entre Cuentas (PEC) que el F-01 registra debitando la cuenta 11711 y genera automática un F-02 que registra acreditando la cuenta 2151 Fondos por Reintegrar, reflejando el pasivo por parte de la institución, registrándose únicamente en la cuenta 1171 Fondos por Reintegrar.
2. En la cuenta 1171 se revirtió el préstamo por L. 15,000,000.00 de la Secretaria de Agricultura y Ganadería (SAG), por corresponder a un préstamo otorgado con fondos del patrimonio del Fideicomiso Administración e Inversión para el Programa Nacional para la Reactivación del Sector Agro-Alimentario de Honduras (FIRSA); los que fueron transferidos a la Secretaria directamente de la cuenta bancaria del fideicomiso, y no afectando cuentas bancarias de la Administración Central, registrándose únicamente en la cuenta 21511 fondos por reintegrar administración central.

Las variaciones en la cuenta se deben al registro de ajustes por fluctuación cambiaria de los préstamos contratados en dólares.

## NOTA 14

### 1211 Títulos y Valores a Largo Plazo

El Saldo representa la compra del Bono Cupón Cero del Tesoro de los Estados Unidos de América y acciones de la Compañía Azucarera de Honduras, con vencimiento mayor a doce meses con el fin de obtener ingresos financieros, generados por intereses ganados sobre estos títulos. Es un activo mantenido hasta su vencimiento y se registra a costo histórico o amortizado.

El Bono Cupón Cero, fue adquirido en el año 2000 por el Gobierno de Honduras, a través del Banco Central de Honduras, con un vencimiento a 25 años plazo y como garantía del Convenio Marco de Negociación entre la República de Honduras y el Banco Centroamericano de Integración Económica.

Descripción	31/12/2018	31/12/2017	Variación
Bono Cupón Cero	4,207,181,298.30	976,276,618.75	3,230,904,679.55
Inversiones Compañía Azucarera de Honduras	88,200.00	88,200.00	0.00
<b>Totales</b>	<b>4,207,269,498.30</b>	<b>976,364,818.75</b>	<b>3,230,904,679.55</b>

La variación en la cuenta se origina por el registro de los Intereses capitalizables semestralmente del Bono Cupón Cero y fluctuación cambiaria desde el año 2000 al 31 de diciembre de 2018.

## NOTA 15

### 1212 Patrimonio Neto de Instituciones Descentralizadas y Empresas Públicas

El Saldo refleja un valor de L. 130,977,387,205.70 que corresponde al Patrimonio de las Instituciones Descentralizadas y Empresas Públicas, el cual es incorporado como parte del activo en la Administración Central, en cumplimiento al artículo 100, numeral 2 de Ley Orgánica del Presupuesto, al aprobarse la modificación a la Ley Orgánica de Presupuesto

esta cuenta debe de ser cancelada por no formar parte de los activos de la Administración ya que corresponde a otro ente Contable.

Código	Descripción	31/12/2018	31/12/2017	Variación
12121	Patrimonio Neto de Instituciones Descentralizadas y Empresas Públicas	130,977,387,205.70	122,279,491,338.25	8,697,895,867.45
<b>Totales</b>		<b>130,977,387,205.70</b>	<b>122,279,491,338.25</b>	<b>8,697,895,867.45</b>

La variación de L. 8,697,895,867.45, con relación al 31 de diciembre de 2017, se debe al registro del Patrimonio Neto de las Instituciones Descentralizadas y Empresas Públicas con base en los Estados Financieros al 31 de diciembre de 2018, remitidos a la Contaduría General de la República de acuerdo a las Normas de Cierre de esa gestión. Ésta Cuenta es afectada únicamente al cierre del ejercicio fiscal vigente.

## NOTA 16

### 1214 Préstamos al Sector Privado de Largo Plazo

El saldo refleja el monto total de los derechos de cobro en favor del ente, por los préstamos concedidos a Instituciones del Sector Privado, a través de Empresas Publicas liquidadas y sus recuperaciones según actas de liquidación ahora pertenecen a la Secretaria de Finanzas y otras Instituciones Privadas, con plazo de restitución posterior a los doce meses de su otorgamiento.

Beneficiario	31/12/2018	31/12/2017	Variación
María Adelina Mejía	10.00	10.00	0.00
Gerardo Fiallos	45,650.00	45,650.00	0.00
Granja Ávila	59,688.45	59,688.45	0.00
Industrias Novatec	207,200.00	207,200.00	0.00
Textiles de Honduras S.A.	64,937,106.57	64,937,106.57	0.00
Corporación Hábitat	2,026,666.67	2,026,666.67	0.00
Nohemy Sikaffy	147,860.00	147,860.00	0.00
Instituto Hondureño del Café	606,119,976.11	606,119,976.11	0.00
Internacional Financiera	69,189,348.71	69,189,348.71	0.00
Sociedad de Ahorro y Crédito	4,623,562.11	4,623,562.11	0.00
Inversiones Financieras	7,973,080.64	7,973,080.64	0.00
Financiera de Cooperativas Agropecuarias	11,000,000.00	11,000,000.00	0.00
Financiera de Recursos Económicos	10,613,268.75	10,613,268.75	0.00
Soluciones Financieras S.A.	80,213,825.98	80,213,825.98	0.00

Banco Hondureño de Crédito y Servicio, S.A.	550,162,141.52	550,162,141.52	0.00
Banco Capital	334,664,128.54	334,664,128.54	0.00
Banco Corporativo	933,890,153.74	933,890,153.74	0.00
Fondo Ganadero De Honduras, S.A.	18,650,135.85	18,914,955.69	-264,819.84
<b>Totales</b>	<b>2,694,523,803.64</b>	<b>2,694,788,623.48</b>	<b>-264,819.84</b>

La variación se debe a recuperación de préstamo otorgado al Fondo Ganadero.

## NOTA 17

### 1215 Préstamos a Instituciones del Sector Público de Largo Plazo

El Saldo refleja el monto de los derechos de cobro a favor de la Administración Central, por los Préstamos otorgados a las Instituciones Descentralizadas, Empresas Públicas y Gobiernos Locales, los que serán restituidos en un plazo posterior a los doce meses de su suscripción, y se aprobaron mediante Acuerdo Ejecutivo y Contrato de Préstamo, el que establece las condiciones financieras a las que estarán sujetas las entidades. Es un Instrumento Financiero registrado a costo amortizado, con transacciones de partes relacionadas, a la fecha aún no se han recuperado y está integrado por las subcuentas:

Código	Descripción	31/12/2018	31/12/2017	Variación
12152	<b>Préstamos a Instituciones Descentralizadas de Largo Plazo</b>			
	Instituto Nacional Agrario	30,864,950.39	30,864,950.39	0.00
	Corporación Forestal Industrial de Olancho	34,879,063.00	34,879,063.00	0.00
	<b>Sub Total</b>	<b>65,744,013.39</b>	<b>65,744,013.39</b>	<b>0.00</b>
12155	<b>Préstamos a Empresas Públicas Financieras de Largo Plazo</b>			
	Banco Hondureño para la Producción y la Vivienda	449,618,221.01	6,689,077.30	442,929,143.71
	Banco Nacional de Desarrollo Agrícola	603,052,999.90	562,786,714.10	40,266,285.80
	<b>Sub Total</b>	<b>1,052,671,220.91</b>	<b>569,475,791.40</b>	<b>483,195,429.51</b>
12156	<b>Préstamos a Empresas Públicas no Financieras de Largo Plazo</b>			
	Empresa Nacional de Energía Eléctrica	18,721,627,282.57	18,721,627,282.57	0.00
	Instituto Hondureño de Mercadeo Agrícola	126,530,690.94	126,530,690.94	0.00
	Suplidora Nacional de Productos Básicos	13,079,966.18	13,079,966.18	0.00
	Ferrocarril Nacional de Honduras	16,850,336.01	16,850,336.01	0.00
	Empresa de Correos de Honduras	50,951,600.54	50,951,600.54	0.00
	<b>Sub Total</b>	<b>18,929,039,876.24</b>	<b>18,929,039,876.24</b>	<b>0.00</b>

<b>12158</b>	<b>Préstamos a Gobiernos Locales de Largo Plazo</b>			
	Municipalidad de la Ceiba Atlántida	3,747,061.00	3,747,061.00	0.00
	Alcaldía Municipal de Tocoa Colon	1,420,180.55	1,420,180.55	0.00
	Alcaldía Municipal de Comayagua	4,656,360.13	4,656,360.13	0.00
	Municipalidad de Taulabe	77,899.43	77,899.43	0.00
	Alcaldía M de Santa Rosa de Copan	6,510,249.40	6,510,249.40	0.00
	Municipalidad de Florida, Copan	551,835.57	551,835.57	0.00
	Municipalidad de San Pedro Sula	664,979,827.19	664,979,827.19	0.00
	Municipalidad de Choloma	13,750,317.26	13,750,317.26	0.00
	Municipalidad de Puerto Cortes	6,356,394.68	6,356,394.68	0.00
	Municipalidad de Villanueva	7,542,115.98	7,542,115.98	0.00
	Municipalidad de Choluteca	5,616,509.15	5,616,509.15	0.00
	Alcaldía Municipal San Marcos de Colon	1,735,538.54	1,735,538.54	0.00
	Alcaldía Municipal de el Paraíso	2,849,424.15	2,849,424.15	0.00
	Alcaldía Municipal de Potrerillos	196,615.08	196,615.08	0.00
	Alcaldía Municipal del Distrito Central	372,993,109.98	372,993,109.98	0.00
	Alcaldía Municipal de Talanga	89,924.69	89,924.69	0.00
	Alcaldía Municipal de Catacamas	1,544,998.72	1,544,998.72	0.00
	Alcaldía Municipal de Santa Bárbara	165,094.05	165,094.05	0.00
	Alcaldía Municipal de Nacaome	582,485.50	582,485.50	0.00
	Alcaldías Varias	14,564,093.16	14,564,093.16	0.00
<b>Sub Total</b>		<b>1,109,930,034.21</b>	<b>1,109,930,034.21</b>	<b>0.00</b>
<b>Totales</b>		<b>21,157,385,144.75</b>	<b>20,674,189,715.24</b>	<b>483,195,429.51</b>

Las variaciones se deben a:

- Banco Hondureño de la Producción y Vivienda, por el registro del préstamo Taiwán, suscrito mediante convenio de préstamo y administración fiduciaria entre el Banco Central de Honduras y el Gobierno de la República y reasignado al Banco Hondureño de la Producción y Vivienda.
- Banco Nacional de Desarrollo Agrícola, a reclasificación de auxiliares contables por recuperaciones de préstamo que correspondían Banco Hondureño de la Producción y Vivienda.

## NOTA 18

### 1221 Fondos de Conversión de Deuda

El Saldo refleja los pagos del Préstamo ICO-1103900-2 derivado del alivio de Programa de Conversión de Deuda de Honduras frente a España, aprobado por el Congreso Nacional

en Decreto No 159-2009, trasladando los fondos al BCIE como Administrador para ser utilizados en la ejecución de proyectos.

Descripción	31/12/2018	31/12/2017	Variación
Deuda Pública	193,693,977.72	273,221,735.95	-79,527,758.23
<b>Totales</b>	<b>193,693,977.72</b>	<b>273,221,735.95</b>	<b>-79,527,758.23</b>

La disminución en la cuenta se debe al registro de los gastos ejecutados por el Banco Centroamericano de Integración Económica, (BCIE), en la administración de fondos del Programa de Conversión de deuda de Honduras frente a España FASE I, durante gestión 2018.

## NOTA 19

### 1231 Tierras y Terrenos

El Saldo Refleja la existencia de Tierras y terrenos propiedad del Estado de Honduras.

Código	Descripción	Activos al 31/12/2017	Inversión en Activos Nuevos	Baja o venta de Activos	Donaciones de Activos Recibidas	Reclasificaciones		Activos al 31/12/2018
						Debe	Haber	
12311	Tierras y terrenos	2,008,064,894.17	216,122,653.61	125,931,500.00	34,008,889.49	1,734,408.88	157,698.86	2,133,841,647.29
	<b>Totales</b>	<b>2,008,064,894.17</b>	<b>216,122,653.61</b>	<b>125,931,500.00</b>	<b>34,008,889.49</b>	<b>1,734,408.88</b>	<b>157,698.86</b>	<b>2,133,841,647.29</b>

La variación se debe a:

#### Compra de Terrenos:

- Terrenos de la Secretaría de Infraestructura y Servicios Públicos, por Reasentamiento en la ejecución de los proyectos del plan de los pueblos Indígenas carretera de Occidente, Construcción, Rehabilitación Y Mejoramiento de la Carretera CA -5 Sur, Construcción de sección 1-B y Obras complementarias del Anillo Periférico de Tegucigalpa.
- Compra de Terreno por La Procuraduría General de la Republica, El Instituto Nacional de Conservación y Desarrollo Forestal y La Secretaria de Seguridad.

- Compra de terrenos por expropiación pagados mediante emisión de Bonos de Deuda Agraria.

#### **Bajas de Terrenos:**

- Transferencia al Instituto Nacional Agrario, los terrenos expropiados y pagados mediante emisión de Bonos de Deuda Agraria.

#### **Donaciones:**

- Del Banco Centroamericano de Integración Económica (BCIE) para el proyecto rehabilitación de la carretera de Occidente-La Entrada-Copan Ruinas-Los Ranchos-El Florido.

#### **Reclasificaciones:**

- Por el Registro de terrenos a favor del Servicio de Administración de Rentas ubicados en Tegucigalpa (Barrio el Centro y Colonia Palmira), Choluteca, Comayagua, Juticalpa, San Pedro Sula, Santa Bárbara.
- Afectación a la Cuenta Contable 12341 Muebles de Hogar, 12335 Equipos de Producción, 12336 Equipos de Comunicación, 12334 Herramientas Mayores, 12337 Equipo de Informática, 12331 Equipo de Oficina; por haber afectado incorrectamente según Catalogo de ONCAE.
- Reclasificación de la Cuenta Contable 12311 Tierras y Terrenos a la Cuenta Contable 12411 Tierras y Terrenos Concesionados, por haberse concesionado 12 manzanas de terreno ubicado en el Departamento de Comayagua para para la construcción del Aeropuerto Internacional de Palmerola Según Decreto Ejecutivo 016-2016 y Legislativo No. 71-2016

## **NOTA 20**

### **1232 Edificios**

El Saldo Refleja la existencia de Edificios y Viviendas propiedad del estado de Honduras.



Código	Descripción	Activos al 31/12/2017	Inversión en Activos Nuevos	Baja o venta de Activos	Donaciones de Activos Recibidas	Reclasificaciones		Activos al 31/12/2018
						Debe	Haber	
12321	Edificios No viviendas	872,392,482.22	65,035,278.28	0.00	0.00	31,648,540.68	0.00	969,076,301.18
12322	Viviendas para Personal	339,999.04	0.00	0.00	0.00	0.00	0.00	339,999.04
<b>Totales</b>		<b>872,732,481.26</b>	<b>65,035,278.28</b>	<b>0.00</b>	<b>0.00</b>	<b>31,648,540.68</b>	<b>0.00</b>	<b>969,416,300.22</b>

Las variaciones se deben a:

**Compra:**

- Edificio de Instituto Hondureño de Geología y Minas ubicado en Loma Linda Norte, Tegucigalpa.
- Construcción de bodega de suministros de la Unidad Administradora de Proyecto de la Secretaria de Agricultura.
- Construcción de tres (3) oficinas por la Unidad Administradora de Proyecto de la Secretaria de Finanzas para los servicios de agua y saneamiento de los municipios de Villanueva, pimienta y san Manuel departamento de cortes
- Contrato del Fondo Hondureño de Inversión Social para beneficiar a 3 comunidades de zonas rurales, que al final del contrato estos edificios pasaran como donación a estas comunidades.
- Contratos para Proyectos de Infraestructura de los Centros Penitenciarios de Tamara.
- Pago de la Secretaría de Relaciones Exteriores y Cooperación Internacional del Anticipo para adquirir el edificio localizado en: 2224 r Street NW, Washington DC, que servirá para albergar la embajada de Honduras en Estados Unidos de América.

### Reclasificaciones:

- Registro de bienes inmuebles (edificios) por la administración del Servicio de Administración de Rentas en diferentes ciudades del país, ubicado en Tegucigalpa (Barrio el Centro y Colonia Palmira), Choluteca, Comayagua, Juticalpa, San Pedro Sula, Santa Bárbara.

## NOTA 21

### 1233 Maquinaria y Equipo

El Saldo refleja el valor del Equipo de: Oficina, Médicos y Sanitarios, Educacional y Recreativo, Transporte, Producción, Comunicaciones e Informática.

Código	Descripción	Activos 31/12/2017	Inversión en Activos Nuevos	Baja o venta de Activos	Donaciones de Activos Recibidas	Reclasificaciones		Activos 31/12/2018
						Debe	Haber	
12331	Equipos de Oficina	1,434,845,279.04	67,450,332.63	96,768,266.44	9,306,719.46	30,124,125.37	10,395,361.46	1,434,562,828.60
12332	Equipos Médicos y Sanitarios	3,638,813,992.87	70,370,169.37	29,532,649.11	1,573,868.59	18,100,789.00	17,474,065.04	3,681,852,105.68
12333	Equipos Educativos y Recreativos	925,396,042.31	7,526,093.00	8,634,561.75	2,291,928.92	1,801,597.48	8,207,935.67	920,173,164.29
12334	Equipos de Transporte	5,924,595,551.63	231,228,154.29	86,035,854.57	20,905,997.12	209,438,791.54	232,489,345.33	6,067,643,294.68
12335	Equipos de Producción	1,648,838,823.33	15,250,661.63	11,053,691.07	11,134,522.40	63,282,303.39	17,122,851.71	1,710,329,767.97
12336	Equipos de Comunicaciones	2,044,529,326.94	99,579,471.87	201,629,430.12	2,274,611.06	13,824,050.53	15,022,283.25	1,943,555,747.03
12337	Equipos de Informática	3,093,384,523.11	193,140,403.03	73,084,949.10	7,163,322.67	68,591,778.06	15,364,576.69	3,273,830,501.08
12338	Equipos de Seguridad	849,722,233.40	352,941,203.50	24,909.96	0.00	6,502,297.21	39,250,210.03	1,169,890,614.12
12339	Equipo de uso Militar no Bélico	1,386,595,637.78	61,504,535.95	0.00	31,000.00	2,042,043.18	2,114,860.43	1,448,058,356.48
<b>Totales</b>		<b>20,946,721,410.41</b>	<b>1,098,991,025.27</b>	<b>506,764,312.12</b>	<b>54,681,970.22</b>	<b>413,707,775.76</b>	<b>357,441,489.61</b>	<b>21,649,896,379.93</b>

Las variaciones se deben a:

### Compra de:

- Equipo de Transporte del Poder Judicial, Instituto de Conservación Forestal, Servicio de Administración de Rentas, Secretaria de Salud, Secretaria de Seguridad y Secretaria de Defensa.

- Equipo de Informática de las Secretarías de Seguridad, Salud, Defensa, Finanzas, Secretaría de Trabajo, Registro Nacional de las Personas, Tribunal Supremo Electoral, Fondo Hondureño de Inversión Social, Secretaría de Desarrollo e Inclusión Social, Secretaría de Coordinación General del Gobierno y el Servicio de Administración de Rentas (SAR), Dirección Adjunta de Rentas Aduaneras, Instituto Nacional de Migración, etc.
- Equipo de Seguridad, Compra de equipo especial policial aprobado según decreto de emergencia pcm-001-2018 de la Secretaría de Defensa, Etc.

**Donaciones recibidas de:**

- Departamento de Agricultura de Estados Unidos (USDA) , Programa Mundial de Alimentos, Comité Pro ayuda del hospital san Felipe, Cesal/Ceprod, COCESNA, A.I.D, Ramni-Aecid, Global Link, Unicef y Banco Mundial, Embajada de Corea, La Republica de China Taiwán, programa NON PROYECT/ JAPON, Proyecto NASMAR, Proyecto FEMA y TECHNOSERVE, Patronato Nacional de la Infancia (PANI)
- Fideicomisos como ser: Tasa de Seguridad Poblacional, Fideicomiso Registro de Propiedad Vehicular, Fideicomiso Sistema de la Administración de la Propiedad de la Republica de Honduras (BANADESA), Fideicomiso Registro Vehicular (BANADESA), Fondo de Solidaridad y Protección Social para la Reducción de la Pobreza, Fideicomiso de la Marina Mercante.

**Reclasificaciones por:**

- Afectación errónea del Objeto de gasto corriente siendo lo correcto un objeto de inversión.
- Afectación errónea al momento de ejecutar el Gasto entre las Cuentas Contables 12331 Equipo de Oficina, 12332 Equipos Médicos Sanitarios, 12335 Equipos de Producción, 12333 Equipos Educativos y Recreativos, 12336 Equipos de Comunicación, 12337 Equipo de Informática, 12341 Muebles de Hogar, 12338

Equipos de Seguridad a 12339 Equipo de Uso Militar No Bélico, según Catalogo de ONCAE.

- Reclasificación de Saldos Contables, por cambios institucionales dentro de la administración central.
- Reclasificación a nivel de auxiliar Institución y Gerencia Administrativa (INGAD) por traslados o cancelaciones de gerencias de las diferentes instituciones de la administración central.
- Afectación a las cuentas contables de Propiedad, Planta y Equipo por incorporaciones en el Subsistema de Administración de Bienes Nacionales, de gestiones anteriores, y no registrados en el Módulo Contable.

#### **Baja de Bienes**

- Descargo en base a Resoluciones emitidas por la Dirección Nacional de Bienes del Estado correspondiente a gestión anteriores, y recibidas en la Contaduría General de la República en la gestión 2018.
- Descargo en base a Resoluciones emitidas por la Dirección Nacional de Bienes del Estado en gestión 2018 y registradas por las Instituciones responsables de los Bienes.

#### **NOTA 22**

##### **1234 Equipos de Oficina, Hogar y de Laboratorio**

El Saldo refleja el valor de Muebles de Hogar, Libros y revistas, herramientas mayores y equipo de laboratorio no medico a cargo de las Instituciones.

Código	Descripción	Activos 31/12/2017	Inversión en Activos Nuevos	Baja o venta de Activos	Donaciones de Activos Recibidas	Reclasificaciones		Activos 31/12/2018
						Debe	Haber	
12341	Muebles de Hogar/Alojamiento	1,089,084,246.66	31,261,196.63	651,116.84	18,085.62	156,724,888.83	539,023,824.19	<b>737,413,476.71</b>
12342	Libros Revistas otros Coleccionables	38,298,498.61	57,086.00	0.00	0.00	1,465,064.45	2,788,618.66	<b>37,032,030.40</b>
12344	Herramientas Mayores	104,492,043.93	1,245,082.92	36,719,123.99	309,563.90	931,010.20	309,548.16	<b>69,949,028.80</b>
12345	Equipo para Laboratorio No Médico	25,278,250.83	50,880.90	614,238.97	23,362.22	35,372.78	14,068,935.22	<b>10,704,692.54</b>
<b>Totales</b>		<b>1,257,153,040.03</b>	<b>32,614,246.45</b>	<b>37,984,479.80</b>	<b>351,011.74</b>	<b>159,156,336.26</b>	<b>556,190,926.23</b>	<b>855,099,228.45</b>

Las variaciones se deben a:

#### Compras:

- Compra de Equipo de Hogar y Alojamiento de las Secretarías de Salud, Seguridad, e Instituto Hondureño de Transporte.

#### Donaciones recibidas:

- Fideicomiso del Fondo de Solidaridad y Protección Social para la Reducción de la Pobreza Extrema, Fideicomiso de la Tasa de Seguridad, Fideicomiso de la marina mercante y Gobierno de China Taiwán.

#### Baja de Bienes:

- Descargos en base a Resoluciones emitidas por la Dirección de Bienes del Estado correspondiente a gestión anteriores, y recibidas en la Contaduría General de la República en gestión 2018.
- Descargos en base a Resoluciones emitidas por la Dirección Nacional de Bienes del Estado en gestión 2018 y registradas por las Instituciones responsables de los Bienes.

#### Reclasificaciones:

- Afectación errónea al momento de ejecutar el Gasto de Cuenta Contable 12341 Muebles de Hogar a la cuenta 12331 Equipo de Oficina, de la Cuenta Contable 12345 Equipo para Laboratorio no Medico a 12332 Equipos Médicos y sanitarios,

12335 Equipos de Producción y de la cuenta 12341 Muebles de Hogar/Alojamiento a la cuenta 12344 Herramientas mayores, de la cuenta 12344 Herramientas mayores a la cuenta 12336 Equipos de Comunicación, según Catalogo de ONCAE.

- Reclasificación de Saldos Contables, por cambios institucionales dentro de la administración central.
- Reclasificación a nivel de auxiliar Institución y Gerencia Administrativa (INGAD) por traslados o cancelaciones de gerencias de las diferentes instituciones de la administración central.
- Afectación a las cuentas contables de Propiedad, Planta y Equipo por incorporaciones en el Subsistema de Administración de Bienes Nacionales, de gestiones anteriores, y no registrados en el Módulo Contable oportunamente por instituciones.

## NOTA 23

### 1235 Bienes de Dominio Público

El Saldo refleja el valor de Aeropuertos, Obras Urbanísticas, Obras Hidráulicas y Carreteras Calles y Puentes que son los Bienes de Uso Público.

Código	Descripción	Activos al 31/12/2017	Inversión en Activos Nuevos	Baja o venta de Activos	Donaciones de Activos Recibidas	Reclasificaciones		Activos al 31/12/2018
						Debe	Haber	
12351	Aeropuertos	33,911,336.88	0.00	0.00	0.00	0.00	0.00	33,911,336.88
12352	Obras Urbanísticas	1,706,450,293.20	0.00	0.00	0.00	0.00	0.00	1,706,450,293.20
12353	Obras Hidráulicas	370,652,084.07	185,654,645.58	0.00	0.00	0.00	173,421,525.08	382,885,204.57
12354	Carreteras, Calles y Puentes	13,398,336,026.12	76,770,948.18	0.00	0.00	0.00	0.00	13,475,106,974.30
<b>Totales</b>		<b>15,509,349,740.27</b>	<b>262,425,593.76</b>	<b>0.00</b>	<b>0.00</b>	<b>0.00</b>	<b>173,421,525.08</b>	<b>15,598,353,808.95</b>

Las variaciones se deben a:

### **Obras Hidráulicas**

#### **Inversión en Activos Nuevos (Capitalizaciones):**

- Proyecto de rehabilitación y ampliación de planta potabilizadora y mejoras de sistema de agua potable del Municipio de Teupasenti.
- Proyecto de Mejora en red de distribución en el acueducto de San Pedro de Tutule.
- Proyecto de Mejora de agua potable en el Municipio la Lima, y formación de pozos en el Municipio de Choloma y Siguatepeque.

#### **Reclasificación:**

- Afectación errónea del auxiliar institución, por haberse registrado la Municipalidad siendo lo correcto transferencias de capital a Gobiernos Locales.

### **Carreteras, Calles y Puentes**

#### **Inversión en Activos Nuevos (Capitalizaciones):**

- Proyecto Pavimentación con Concreto Hidráulico de la calle en Barrio Cabañas, colonia la Esperanza, barrios San Luis, Morazán, san Bosco Municipio de Choluteca Departamento de Choluteca.
- Proyecto Pavimentación con Concreto Hidráulico de calle desde la Ferretería Puringla, hasta IHCAFE en el Municipio de Santiago de Puringla, Departamento De La Paz.
- Proyecto Pavimentación con Concreto Hidráulico de 3 era Avenida en la Colonia Villa los Laureles, 7ma Avenida en la Colonia la Torocagua y en la Colonia 3 de Mayo Comayagüela Departamento de Francisco Morazán.



- Proyecto Bacheo con Mezcla Asfáltica en la Pista de Utila, Departamento de Islas de la Bahía.
- Proyecto Construcción y Pavimentación de la Carretera Ca-3 el Triunfo en el Departamento de Choluteca.
- Construcción de Sistema de Agua Potable (Línea de Conducción de Agua Potable Santa Fe del Sector Sur), de los Municipios de Pimienta, San Manuel, Villanueva, Siguatepeque, Comayagua y Danli, estos proyectos Se reclasificaron a la cuenta 64418 Transferencia de Capital a Gobiernos Locales.
- Proyecto "Perforación de Pozos Profundos para el Abastecimiento de Agua en la Ciudad del Progreso, Departamento de Yoro, la Ceiba, el Hospital de Tela, del Departamento de Atlántida en la Ciudad de San Marcos de Colon y en Departamento de Choluteca, estos proyectos Se reclasificaron a la cuenta 64418 Transferencia de Capital a Gobiernos Locales.

## NOTA 24

### 1236 Instalaciones

El Saldo representa el Monto de las Instalaciones durables, adquiridas o incorporadas como estructura específica u otros Bienes adheridos al Terreno, para ser utilizados en las operaciones habituales de la Institución.

Código	Descripción	Activos al 31/12/2017	Inversión en Activos Nuevos	Baja o venta de Activos	Donaciones de Activos Recibidas	Reclasificaciones		Activos al 31/12/2018
						Debe	Haber	
12361	Instalaciones	422,463,585.82	0.00	0.00	0.00	0.00	0.00	422,463,585.82
<b>Totales</b>		<b>422,463,585.82</b>	<b>0.00</b>	<b>0.00</b>	<b>0.00</b>	<b>0.00</b>	<b>0.00</b>	<b>422,463,585.82</b>

## NOTA 25

### Tierras y Terrenos Concesionados

El Saldo refleja el valor de las Tierras y Terrenos que el Gobierno ha otorgado en concesión

Código	Descripción	Activos al 31/12/2017	Inversión en Activos Nuevos	Baja o Venta de Activos	Donaciones de Activos Recibidas	Reclasificaciones		Activos al 31/12/2018
						Debe	Haber	
12411	Tierras y Terrenos Concesionados	0.00		0.00	0.00	12,000.00	0.00	12,000.00
Totales		0.00	0.00	0.00	0.00	12,000.00	0.00	12,000.00

La variación en la Cuenta se debe a la reclasificación de la Cuenta Contable 12311 Tierras y Terrenos a la Cuenta Contable 12411 Tierras y Terrenos Concesionados, por haberse concesionado 12 manzanas de terreno ubicado en el Departamento de Comayagua para para la construcción del Aeropuerto Internacional de Palmerola Según Decreto Ejecutivo 016-2016 y Legislativo No. 71-2016.

## NOTA 26

### 1245 Bienes de Dominio Públicos Concesionados

El Saldo refleja el valor de los Bienes de Dominio Público que el Gobierno ha otorgado en concesión, y está integrado por las Sub Cuentas:

Código	Descripción	Activos al 31/12/2017	Inversión en Activos Nuevos	Baja o Venta de Activos	Donaciones de Activos Recibidas	Reclasificaciones		Activos al 31/12/2018
						Debe	Haber	
12451	Aeropuertos en Concesión	1,512,999,743.61	0.00	0.00	0.00	0.00	0.00	1,512,999,743.61
12454	Carreteras, Calles y Puentes Concesionados	4,512,014,350.04	455,601,065.53	0.00	0.00	0.00	0.00	4,967,615,415.57
Totales		6,025,014,093.65	455,601,065.53	0.00	0.00	0.00	0.00	6,480,615,159.18

Descripción del Activo en Concesión	Nombre del Proyecto	31/12/2018	31/12/2017	Variación
Aeropuertos de Toncontin de Tegucigalpa, Ramón Villeda Morales de San Pedro Sula, Golosón de la Ceiba y Roatán en Islas de la Bahía	Contrato de Concesión Interairport	1,512,999,743.61	1,512,999,743.61	0.00
Carretera Goascorán- Villa de San Antonio y Tegucigalpa-San Pedro Sula- Cortes	Corredor Logístico	3,188,217,015.95	2,993,378,016.90	194,838,999.05
Carretera El Progreso-Tela, San Pedro Sula -El Progreso y La Barca-El Progreso	Corredor Turístico	1,042,384,057.18	958,898,877.52	83,485,179.66
Red Vial de San Pedro Sula	Siglo XXI	737,014,342.44	559,737,455.62	177,276,886.82
Totales		6,480,615,159.18	6,025,014,093.65	455,601,065.53

La variación en la subcuenta 12454 Carreteras, Calles y Puentes en Concesión, se debe a la inversiones ejecutadas por los concesionarios al 31 de diciembre de 2018, por L. 455,601,065.53 con base a información remitida por la Superintendencia de Alianzas Público Privadas.

### **Aeropuertos en Concesión**

La Inversión ejecutada por el Concesionario Interairports S.A, al 31 de Diciembre de 2018, es de L. 1, 512, 999,743.61; mediante Decreto Legislativo N° 46-2000 del 30 de junio del año 2000, se le concesionaron los Aeropuertos de:

- Toncontín de Tegucigalpa
- Ramón Villeda Morales de San Pedro Sula,
- Golosón de la Ceiba
- Roatán en Islas de la Bahía

### **Carreteras Calles y Puentes Concesionadas**

- Proyecto Corredor Logístico-Carretera Goascorán-Villa de San Antonio y Tegucigalpa-San Pedro Sula- Cortes; mediante Decreto Legislativo N° 204-2012 adjudicado a Concesionaria Vial de Honduras S. A de C. V, con una Inversión Ejecutada al 31 de Diciembre de 2018, de L. 3,188, 217,015.95.
- Proyecto Corredor Turístico - Carretera El Progreso -Tela, San Pedro Sula - El Progreso y La Barca-El Progreso; mediante Decreto Legislativo No. 204-2012; adjudicado al concesionario Autopistas del Atlántico, S. A. de C.V. con una Inversión Ejecutada al,31 de Diciembre de 2018 de L.1,042,384,057.18
- Red Vial de San Pedro Sula; mediante Decreto Legislativo No. 369-2013; adjudicado al concesionario Consorcio SPS Siglo XXI, con una Inversión Ejecutada al 31 de Diciembre de 2018 de L. 695,629,351.15

## NOTA 27

### 127 Construcciones

El Saldo refleja el valor de las Construcciones de Bienes de Dominio Privado y el de las Construcciones de Bienes de Dominio Público.

Código	Descripción	Activos al 31/12/2017	Inversión en Activos Nuevos	Capitalizaciones	Donaciones de Activos Recibidas	Reclasificaciones		Activos al 31/12/2018
						Debe	Haber	
12711	Construcciones de Bienes de Dominio Privado	26,327,286,951.24	1,009,955,360.38	25,223,442.38	0.00	90,467,148.57	0.00	27,402,486,017.81
12712	Supervisión de Construcciones y Mejoras de Bienes de Dominio Privado	157,376,980.37	4,536,904.19	236,250.00	0.00	0.00	0.00	161,677,634.56
12721	Construcciones de Bienes de Dominio Público	53,476,202,289.38	7,109,607,771.92	1,078,711,625.69	0.00	178,994,540.18	279,077.95	59,685,813,897.84
12722	Supervisión de Construcciones y Mejoras de Bienes de Dominio Público	3,457,874,593.90	23,204,944.61	12,238,616.78	0.00	7,609,091.90		3,476,450,013.63
<b>Totales</b>		<b>83,418,740,814.89</b>	<b>8,147,304,981.10</b>	<b>1,116,409,934.85</b>	<b>0.00</b>	<b>277,070,780.65</b>	<b>279,077.95</b>	<b>90,726,427,563.84</b>

Las variaciones se deben a:

#### Construcciones de Bienes de Dominio Privado

- Ampliación Centro Educación Básica José Cecilio del valle/Jardín de niños Ángeles de Dios, ampliación Centro de Educación Básica Heriberto Alcántara en Alcaldía Municipal Cucuyagua, copan, ampliación Centro de Educación Básica Rafael Bardales en Alcaldía Municipal san Pedro Zacapa.
- Reconstrucción polideportiva de Villas del Rosario en la Alcaldía Municipal Gracias.
- Centro Regional de la Universidad Nacional de Agricultura, en el Municipio de Márcala, Departamento de la Paz.
- Construcciones y Mejoras de Varios Proyectos en el Séptimo y Noveno Batallón de la Policía Militar del Orden Público, Registro Balístico Santa Rosa de Copan, del

Complejo Policial en la Colonia San Miguel de Tegucigalpa, de la Bodega de Logística de la Dirección Policial de Investigación (DPI), corresponde a construcciones de la IV etapa de la policía militar del orden público

- Ampliación Escuela Rural Mixta Niños Para el Futuro en Yamaraguila
- Supervisión de la Construcción del Hospital del Sur en Choluteca y Construcción de Jefatura, Municipal de Siguatepeque.
- Reparación y remodelación del centro regional de formación permanente centro sur oriente ubicada en el municipio de distrito central Departamento de Francisco Morazán”

#### **Construcciones de Bienes de Dominio Público**

- Construcción y Pavimentación de carreteras.
- Pavimentación con concreto Hidráulico de segunda calle de la colonia Raúl Girón del municipio de Talanga, Depto. de Francisco Morazán.
- Proyecto bacheo del tramo carretero ruta 96 fases II, la Corosa - el Marañón en el Municipio de Villanueva Depto. de Cortes.
- Proyecto construcción de las obras para la rehabilitación de la carretera de occidente ubicada en el departamento de Copán, La Entrada - los Ranchos.
- Supervisión de la Construcción y Pavimentación de la carretera libertad - las lajas ubicadas en el Depto. de Comayagua.
- Reparación con mezcla asfáltica, concreto hidráulico y mantenimiento de tramo no pavimentado de la carretera en el tramo I: desvío west bay - west end y tramo II: desvío west bay - hotel Henry Morgan, ubicados en el municipio de Roatán, departamento de Islas de la Bahía.

- Construcción red de agua potable, contratista comité central pro agua y desarrollo integral de Lempira. Depto. Lempira, municipio Lepaera.
- Construcción alcantarillado sanitario I etapa, contratista, nombre de contratista, constructora y consultora SUALEMAN S. DE RL DE .CV. Depto. Francisco Morazán, Municipio M.D.C.
- Construcción de edificios con fondos propios por la Secretaría de Defensa Nacional, a través de la Industria Militar FFAA que no fueron regularizados los gastos mediante la aprobación de documentos de ejecución del gasto F-01, la Contaduría General de la República lo registra en base al Artículo 104 numeral 5 de la Ley Orgánica del Presupuesto

#### **Capitalización:**

- Proyectos de Obras Construcciones de Bienes de Dominio Público de Mantenimiento Rutinario, con Microempresas asociativas en la Red Vial.
- Proyecto de rehabilitación y ampliación de planta potabilizadora y mejoras de sistema de agua potable del Municipio de Teupasenti.
- Proyecto de Mejora en red de distribución en el acueducto de San pedro de Tutule.
- Proyecto de Mejora de agua potable en el Municipio la Lima, y formación de pozos en el Municipio de Choloma y Siguatepeque.
- Proyecto Bacheo con Mezcla Asfáltica en la Pista de Utila, Departamento de Islas de la Bahía.
- Capitalización y Supervisión del Proyecto Pavimentación con Concreto Hidráulico de la calle en Barrio Cabañas, colonia la Esperanza, barrios San Luis, Morazán, san Bosco Municipio de Choluteca Departamento de Choluteca.

- Proyecto Pavimentación con Concreto Hidráulico de calle desde la Ferretería Puringla, hasta IHCAFE en el Municipio de Santiago de Puringla, Departamento De La Paz
- Proyecto Pavimentación con Concreto Hidráulico de 3 era Avenida en la Colonia Villa los Laureles, 7ma Avenida en la Colonia la Torocagua y en la Colonia 3 de Mayo Comayagüela Departamento de Francisco Morazán
- Proyecto construcción y pavimentación de la carretera ca-3 el Triunfo en el departamento de Choluteca.
- Proyecto "Perforación de Pozos Profundos para el Abastecimiento de Agua en la Ciudad del Progreso, Departamento de Yoro, la Ceiba, el Hospital de Tela, del Departamento de Atlántida, en la Ciudad de San Marcos de Colon y en Departamento de Choluteca.

#### Reclasificación:

- Error en el registro del Objeto de Inversión (construcciones), y corresponde a muebles del hogar, equipo de oficina, equipo de informática.

## NOTA 28

### 1281 Activos Biológicos

El Saldo refleja las existencias valorizadas de bosques mediante estudios técnicos y los montos correspondientes a especies animales destinadas al trabajo, investigaciones científicas y/o reproducción.

Código	Descripción	Activos al 31/12/2017	Inversión en Activos Nuevos	Baja o venta de Activos	Donaciones de Activos Recibidas	Reclasificaciones		Activos al 31/12/2018
						Debe	Haber	
12811	Activos Biológicos	0.00	1,200,000.00	0.00	0.00	0.00	0.00	1,200,000.00
<b>Totales</b>		<b>0.00</b>	<b>1,200,000.00</b>	<b>0.00</b>	<b>0.00</b>	<b>0.00</b>	<b>0.00</b>	<b>1,200,000.00</b>



Las Variación se deben a la compra de animales caninos por parte de la Secretaria de Seguridad, para ser asignados a la Dirección de Fronteras.

## NOTA 29

### 1291 Activos Intangibles

El Saldo refleja el monto total de la adquisición de derechos por el uso de activos de la propiedad industrial, comercial, intelectual, el conocimiento científico y tecnológico, diseños, licencias, concesiones y otros.

Código	Descripción	Activos al 31/12/2017	Inversión en Activos Nuevos	Baja o venta de Activos	Donaciones de Activos Recibidas	Reclasificaciones		Activos al 31/12/2018
						Debe	Haber	
12911	Activos Intangibles	1,608,981,978.32	421,111,112.13	39,432.94	0.00	14,300,262.77	299,972,041.54	<b>1,744,381,878.74</b>
<b>Totales</b>		<b>1,608,981,978.32</b>	<b>421,111,112.13</b>	<b>39,432.94</b>	<b>0.00</b>	<b>14,300,262.77</b>	<b>299,972,041.54</b>	<b>1,744,381,878.74</b>

Las Variaciones se deben a:

### Compras:

La inversión en compra de Licencias para antivirus, software para administración de servidores virtuales, aplicaciones informáticas para el desarrollo de los proyectos de proceso de elecciones primarias 2017 utilizadas por el Tribunal Supremo Electoral, y aplicaciones informáticas que serán utilizadas por Dirección de Investigaciones Policiales (DPI), Tribunal Superior de Cuentas, Comisionado Nacional de los Derechos Humanos, Presidencia de la Republica, Fondo Hondureño de Inversión Social, Instituto de la Propiedad, Instituto Hondureño de Geología y Minas, Secretaría Derechos Humanos, Justicia, Gobernación y Descentralización, Comisión Permanente de Contingencias, Instituto Nacional de Migración, Secretaría de Educación, Secretaría de Salud, Secretaría de Seguridad, Secretaría de Relaciones Exteriores y Cooperación Internacional, Secretaría de Finanzas, Instituto Hondureño del Transporte Terrestre, Instituto de Acceso a la Información Pública, Instituto Nacional Penitenciario, Secretaria de Desarrollo e Inclusión Social y Registro Nacional de las Personas, Dirección Adjunta de Rentas Aduaneras, Servicio de Administración de Rentas.

- Registro manual de las Compras realizadas por la Secretaria de Defensa y la Secretaria de Salud con fondos propios, captados por servicios prestados.
- Ajuste a las cuentas contables de Activos Intangibles por incorporaciones en el Sub Sistema de Administración de Bienes Nacionales, de gestiones anteriores y no registrados en el Módulo Contable.

**Donaciones:**

- Fideicomiso Registro Vehicular del Banco Nacional de Desarrollo Agrícola Registro Vehicular.
- Fideicomiso entre el Instituto Hondureño del Transporte Terrestre y el Banco Nacional de Desarrollo Agrícola

**Bajas:**

- Bajas de activos en base a Resoluciones emitidas por la Dirección de Bienes del Estado correspondiente a gestiones anteriores.
- Descargos en gestión 2017, registradas por las Instituciones responsables de los Activos Intangibles.

**Reclasificaciones por:**

- Reclasificación de Saldos Contables, por cambios institucionales dentro de la administración central.
- Reclasificación a nivel de auxiliar Institución y Gerencia Administrativa (INGAD) por traslados o cancelaciones de gerencias de las diferentes instituciones de la administración central.
- Reclasificación de Compras de los años 2009, 2010, 2013, 2014 y 2015.

## NOTA 30

### 1311 Construcciones en Concesión

El Saldo refleja el valor de las Construcciones que el Gobierno ha concesionado, y está integrado por las Sub Cuentas:

Código	Descripción	Construcción al 31/12/2017	Inversión en Ejecución	Baja por Capitalización	Reclasificaciones		Construcción al 31/12/2018
					Debe	Haber	
13111	Construcción de Edificios en Concesión	0.00	3,639,235,143.84	0.00	0.00	0.00	3,639,235,143.84
13112	Construcción de Aeropuertos en Concesión	0.00	1,546,964,211.00	0.00	0.00	0.00	1,546,964,211.00
<b>Totales</b>		<b>0.00</b>	<b>5,186,199,354.84</b>	<b>0.00</b>	<b>0.00</b>	<b>0.00</b>	<b>5,186,199,354.84</b>

Descripción de la Construcción en Concesión	Nombre del Proyecto	31/12/2018	31/12/2017	Variación
Edificio que albergara las Instituciones del Estado	Centro Cívico Gubernamental José Cecilio del Valle	3,639,235,143.84	0.00	3,639,235,143.84
Aeropuerto Internacional de Palmerola	Diseño Construcción, Financiamiento, Operación y Mantenimiento del Aeropuerto Internacional de Palmerola	1,546,964,211.00	0.00	1,546,964,211.00
<b>Totales</b>		<b>5,186,199,354.84</b>	<b>0.00</b>	<b>5,186,199,354.84</b>

Las variaciones se deben a:

- En la subcuenta 13111 Construcción de Edificios en Concesión, por las Inversiones Ejecutadas por la Concesionaria “Desarrolladora y Operadora de Infraestructura de Honduras S a de C V al 31 de diciembre de 2018
- En la subcuenta 13112 Construcción de Aeropuertos en Concesión, por las Inversiones Ejecutadas por la Concesionaria “Palmerola Internacional Airport S.A de C V al 31 de diciembre de 2018.

## NOTA 31

### 2111 Cuentas por Pagar

El Saldo refleja el monto por deudas con proveedores, generadas por operaciones habituales de la Institución, con contratistas para la construcción de obras proyectadas en las Secretarías de Estado; así como los gastos de la Presidencia, Congreso Nacional, la Corte Suprema de Justicia y el Ministerio Público, con vencimiento dentro de los doce meses de su constitución, y está Integrada por las siguientes subcuentas:

Código	Descripción	31/12/2018	31/12/2017	Variación
21111	Cuentas por Pagar Comerciales	929,061,527.13	1,462,018,289.68	-532,956,762.55
21112	Cuentas por Pagar Contratistas	414,029,668.91	1,331,552,980.47	-917,523,311.56
21113	Cuentas por Pagar de Otras Instituciones del Gobierno Central	0.00	1,266,351,523.21	-1,266,351,523.21
<b>Totales</b>		<b>1,343,091,196.04</b>	<b>4,059,922,793.36</b>	<b>-2,716,831,597.32</b>

Las disminuciones en la cuenta se deben a:

- La subcuenta 21111 con relación al 31 de diciembre de 2017, se debe a una baja ejecución de gastos en la Secretaría de Salud, Secretaría de Seguridad, Secretaría de Defensa y el Registro Nacional de las Personas.
- En la subcuenta 21112 por el pago de las obligaciones contraídas por contratos de construcción y supervisión de proyectos, mantenimiento rutinario a la red vial y anticipos para obras de construcción en proceso.
- La subcuenta 21113 por el pago de obligaciones contraídas del Poder Judicial, Congreso Nacional y Ministerio Público.

#### 21111 Cuentas por Pagar Comerciales

El saldo refleja el monto de los gastos por servicios públicos, contratos de arrendamiento, viáticos, servicios de alimentación en capacitaciones, pasajes, entre otros gastos.

### Análisis de Antigüedad de Saldos

Institución	0 a 30 días	31 a 60 días	61 a 90 días	91 a 180 días	Más de 180 días	Saldo al 31/12/2018
Tribunal Superior de Cuentas	441,516.40	0.00	0.00	0.00	0.00	441,516.40
Comisionado Nacional de Derechos Humanos	3,909,814.29	0.00	0.00	0.00	0.00	3,909,814.29
Fondo Hondureño de Inversión Social	2,952,233.20	2,617.26	0.00	0.00	0.00	2,954,850.46
Programa Nacional de Prevención Rehabilitación y Reinserción Social	0.00	92,712.05	0.00	0.00	0.00	92,712.05
Instituto Nacional de la Juventud	16,541.00	0.00	0.00	0.00	0.00	16,541.00
Instituto Nacional de Conservación y Desarrollo Forestal	6,003,106.94	25,181.77	6,000.00	32,041.30	0.00	6,066,330.01
Secretaría de la Presidencia	921,865.13	4,133.50	0.00	0.00	0.00	925,998.63
Cuenta del Desafío del Milenio-Honduras	7,341,338.06	0.00	0.00	0.00	0.00	7,341,338.06
Instituto de Acceso a la Información Pública	1,005,037.76	239,867.50	0.00	26,668.50	0.00	1,271,573.76
Comisión Nacional de Vivienda y Asentamientos Humanos	417,987.51	11,730.00	0.00	0.00	0.00	429,717.51
Dirección Ejecutiva del Plan de Nación	245,940.79	0.00	0.00	0.00	0.00	245,940.79
Dirección Ejecutiva de Cultura, Artes y Deportes	445,382.28	0.00	0.00	0.00	0.00	445,382.28
Servicio de Administración de Rentas	116,973,338.98	0.00	0.00	0.00	4,199.67	116,977,538.65
Dirección Adjunta de Rentas Aduaneras	1,663,135.10	0.00	0.00	0.00	0.00	1,663,135.10
Secretaría de Gobernación, Justicia y Descentralización	288,874.65	17,618.00	15,467.50	0.00	1,116.97	323,077.12
Comisión Permanente de Contingencias	917,914.23	0.00	0.00	0.00	0.00	917,914.23
Cuerpo de Bomberos de Honduras	365,289.45	0.00	0.00	0.00	0.00	365,289.45
Empresa Nacional de Artes Gráficas	66,296.28	0.00	0.00	0.00	0.00	66,296.28
Instituto Nacional Penitenciario	29,731,305.16	0.00	0.00	0.00	0.00	29,731,305.16
Instituto Nacional de Migración	134,439,337.65	15,000,000.00	0.00	0.00	1,875,267.56	151,314,605.21
Instituto Nacional para la Atención a Menores Infractores	762,398.90	0.00	0.00	0.00	0.00	762,398.90
Secretaría de Educación	22,898,782.26	398,649.00	0.00	36,959.73	16,504.80	23,350,895.79
Centro Nacional de Educación para el Trabajo	43,200.12	0.00	0.00	0.00	0.00	43,200.12
Secretaría de Salud	141,386,013.33	21,601,454.99	4,973,130.16	3,024,422.00	933,330.25	171,918,350.73
Secretaría de Seguridad	106,362,969.82	0.00	0.00	0.00	0.00	106,362,969.82
Dirección de Asuntos Disciplinarios Policiales	2,324,865.76	0.00	0.00	0.00	0.00	2,324,865.76
Secretaría de Relaciones Exteriores y Cooperación Internacional	1,314,033.33	151,468.05	0.00	30,417.12	0.00	1,495,918.50
Secretaría de Defensa	184,552,873.39	30,627,884.18	0.00	1,080,944.00	0.00	216,261,701.57
Agencia Hondureña de Aeronáutica Civil	3,602,055.87	0.00	0.00	0.00	0.00	3,602,055.87
Secretaría de Finanzas	10,338,761.06	1,932.00	28,500.00	29,578.00	0.00	10,398,771.06
Comisión Nacional de Telecomunicaciones	181,742.50	0.00	158,308.80	0.00	0.00	340,051.30
Dirección Nacional de Bienes del Estado	263,702.04	800.00	0.00	0.00	0.00	264,502.04
Secretaría de Infraestructura y Servicios Públicos	7,832,971.89	736,056.22	0.00	0.00	253.50	8,569,281.61
Instituto Hondureño de Transporte Terrestre	1,936,475.53	2,525.00	0.00	0.00	0.00	1,939,000.53
Secretaría de Trabajo y Seguridad Social	4,402,762.52	37,761.98	0.00	0.00	0.00	4,440,524.50
Secretaría de Agricultura y Ganadería	1,890,343.07	0.00	0.00	0.00	0.00	1,890,343.07

Dirección de Ciencia y Tecnología Agropecuaria	19,506.93	22,614.75	0.00	0.00	0.00	42,121.68
Programa Nacional de Desarrollo Rural y Urbano Sostenible	281,712.70	0.00	0.00	0.00	0.00	281,712.70
Servicio Nacional de Sanidad e Inocuidad Agroalimentaria	0.00	12,218.76	0.00	0.00	0.00	12,218.76
Secretaría de Energía, Recursos Naturales, Ambiente y Minas	765,085.50	138,991.38	40,517.59	88,966.38	0.00	1,033,560.85
Centro de la Cultura Garinagu de Honduras	0.00	3,638.67	0.00	13,016.57	2,483.17	19,138.41
Secretaría de Turismo	790,298.80	0.00	0.00	0.00	0.00	790,298.80
Registro Nacional de las Personas	16,006,966.45	931.50	276,670.00	1,000.00	0.00	16,285,567.95
Procuraduría General de la República	266,691.00	0.00	0.00	0.00	0.00	266,691.00
Tribunal Supremo Electoral	2,590,644.55	92,000.00	0.00	0.00	0.00	2,682,644.55
Secretaría de Desarrollo e Inclusión Social	7,401,761.09	693,716.12	744.05	53,956.87	5,117,801.29	13,267,979.42
Instituto de Desarrollo Comunitario, Agua y Saneamiento	201,800.00	0.00	0.00	0.00	0.00	201,800.00
Dirección de la Niñez, Adolescencia y Familia	544,938.04	0.00	359.38	0.00	0.00	545,297.42
Dirección Nacional de Parques y Recreación	289,904.40	0.00	0.00	0.00	0.00	289,904.40
Secretaría de Coordinación General del Gobierno	705,757.57	3,100.00	0.00	4,100.00	0.00	712,957.57
Secretaría de Desarrollo Económico	1,104,917.38	9,746.25	58,979.29	0.00	0.00	1,173,642.92
Secretaría de Derechos Humanos	2,907,436.36	30,060.00	16,988.91	1,827.72	0.00	2,956,312.99
Comisión Interinstitucional contra la Explotación Sexual Comercial y Trata de Personas	451,156.97	0.00	0.00	0.00	0.00	451,156.97
Secretaría de	7,486,715.15	0.00	0.00	0.00	0.00	7,486,715.15
Gabinete de Gobernabilidad y Descentralización	0.00	0.00	0.00	0.00	2,099.18	2,099.18
Gabinete de Defensa y Seguridad	743,464.00	0.00	0.00	0.00	0.00	743,464.00
Gabinete de Infraestructura Productiva	350,534.80	0.00	0.00	0.00	0.00	350,534.80
<b>Totales</b>	<b>841,149,497.94</b>	<b>69,959,408.93</b>	<b>5,575,665.68</b>	<b>4,423,898.19</b>	<b>7,953,056.39</b>	<b>929,061,527.13</b>

## 21112 Cuentas por Pagar Contratistas

Refleja los valores adeudados por contratos de construcción, reparación, mantenimiento y supervisión de proyectos en ejecución.

### Análisis de Antigüedad de Saldos

Institución	0 a 30 días	31 a 60 días	61 a 90 días	91 a 180 días	Más de 180 días	Saldo al 31/12/2018
Fondo Hondureño de Inversión Social	13,727,428.79	1,587,215.00	0.00	0.00	0.00	15,314,643.79
Cuenta del Desafío del Milenio-Honduras	18,808,731.14	0.00	0.00	0.00	0.00	18,808,731.14
Secretaría de Defensa	33,263,218.00	0.00	0.00	0.00	0.00	33,263,218.00
Secretaría de Infraestructura y Servicios Públicos	216,015,746.14	4,052,285.26	569,051.74	0.00	0.00	220,637,083.14
Programa Nacional de Desarrollo Rural y Urbano Sostenible	123,502,264.02	0.00	0.00	0.00	0.00	123,502,264.02
Dirección Nacional de Parques y Recreación	1,741,423.93	0.00	0.00	0.00	0.00	1,741,423.93

Secretaría de Coordinación General del Gobierno	762,304.89	0.00	0.00	0.00	0.00	762,304.89
<b>Totales</b>	<b>407,821,116.91</b>	<b>5,639,500.26</b>	<b>569,051.74</b>	<b>0.00</b>	<b>0.00</b>	<b>414,029,668.91</b>

### 21113 Cuentas por Pagar de Otras Instituciones del Gobierno Central

El saldo que refleja en la gestión anterior, corresponde a obligaciones contraídas por Servicios Financieros de la Administración Central, el Poder Judicial y el Ministerio Público.

### 21114 Cuentas por Pagar de la Presidencia de la República

El saldo que refleja en la gestión anterior, corresponde a obligaciones pendientes de pago, contraídas por la Presidencia de la República.

## NOTA 32

### 2112 Remuneraciones por Pagar

El saldo refleja el monto de las obligaciones por sueldos y salarios al personal de las Secretarías de Estado mediante planillas por personal permanente, de contrato y jornales, honorarios profesionales, dietas a consejos directivos y gastos de representación a Funcionarios de las Secretarías de Estado, y está integrada por las siguientes subcuentas:

Código	Descripción	31/12/2018	31/12/2017	Variación
21121	Sueldos y Salarios por Pagar	10,144,794.28	47,310,712.05	-37,165,917.77
21122	Otros Servicios No Personales por Pagar	112,258,008.64	52,236,680.61	60,021,328.03
21123	Sueldos y Salarios por Pagar Sistema de Planillas	61,639,573.90	61,639,573.90	0.00
21124	Gastos de Representación Por Pagar	20,000.00	5,748,688.74	-5,728,688.74
<b>Totales</b>		<b>184,062,376.82</b>	<b>166,935,655.30</b>	<b>17,126,721.52</b>

Las variaciones en la cuenta se deben a:

#### Aumento:

- En la subcuenta 21122 por el registro de honorarios profesionales por consultorías contratadas por Instituciones de la Administración Central, de las que el Fondo



Hondureño de Inversión Social y la Secretaría de Salud presentan una mayor ejecución con relación al 31 de diciembre de 2017.

#### Disminuciones:

- En la subcuenta 21121 por el pago de sueldos de personal permanente, de contrato y jornales, pago de vacaciones y décimo cuarto mes, a los funcionarios que laboran en las instituciones de la Administración Central.
- La subcuenta 21124 por el pago de gastos de representación a favor de funcionarios de las Secretarías de Estado y Embajadores de Honduras en el exterior, y el gasto ejecutado para el pago del sistema de emisión de matrículas consulares a las diferentes misiones.

#### 21121 Sueldos y Salarios por Pagar

El saldo refleja el monto de las obligaciones por sueldos y salarios al personal de las secretarías de Estado mediante planillas por personal permanente, de contrato y jornales.

#### Análisis de Antigüedad de Saldos

Institución	0 a 30 días	31 a 60 días	61 a 90 días	91 a 180 días	Más de 180 días	Saldo al 31/12/2018
Fondo Hondureño de Inversión Social	21,827.98	0.00	0.00	0.00	0.00	21,827.98
Instituto Nacional de Conservación y Desarrollo Forestal	0.00	0.00	0.00	15,947.96	0.00	15,947.96
Servicio de Administración de Rentas	45,442.71	0.00	0.00	0.00	0.00	45,442.71
Comisión Permanente de Contingencias	0.00	0.00	0.00	0.00	105,501.37	105,501.37
Secretaría de Educación	823,232.38	386,353.68	0.00	0.00	0.00	1,209,586.06
Secretaría de Salud	0.02	21,714.20	0.00	0.00	0.00	21,714.22
Secretaría de Relaciones Exteriores y Cooperación Internacional	0.00	0.00	0.00	263,770.67	0.00	263,770.67
Comisión Administradora Zona Libre Turística Islas de la Bahía	803,408.28	0.00	0.00	0.00	0.00	803,408.28
Programa Nacional de Desarrollo Rural y Urbano Sostenible	10,000.00	0.00	0.00	0.00	0.00	10,000.00
Centro de la Cultura Garinagu de Honduras	281,166.67	0.00	0.00	0.00	0.00	281,166.67
Registro Nacional de las Personas	6,702,573.38	145,119.65	13,508.00	138,206.64	367,020.69	7,366,428.36
<b>Totales</b>	<b>8,687,651.42</b>	<b>553,187.53</b>	<b>13,508.00</b>	<b>417,925.27</b>	<b>472,522.06</b>	<b>10,144,794.28</b>

## 21122 Otros Servicios No Personales por Pagar

El saldo refleja el monto de las obligaciones por honorarios profesionales a personas y empresas de servicio nacionales y extranjeras contratados por las Secretarías de Estado.

### Análisis de Antigüedad de Saldos

Institución	0 a 30 días	31 a 60 días	61 a 90 días	91 a 180 días	Más de 180 días	Saldo al 31/12/2018
Fondo Hondureño de Inversión Social	19,612,964.00	960,067.70	0.00	0.00	0.00	20,573,031.70
Cuenta del Desafío del Milenio-Honduras	2,960,316.03	0.00	0.00	0.00	0.00	2,960,316.03
Comisión Permanente de Contingencias	89,250.00	0.00	0.00	0.00	0.00	89,250.00
Instituto Nacional de Migración	600,000.00	0.00	0.00	0.00	0.00	600,000.00
Secretaría de Educación	153,000.00	0.00	0.00	0.00	0.00	153,000.00
Secretaría de Salud	62,733,190.74	14,518,608.10	0.00	0.00	0.00	77,251,798.84
Ente Regulador de Servicios de Agua Potable y Saneamiento	17,886.06	0.00	0.00	0.00	0.00	17,886.06
Dirección de Asuntos Disciplinarios Policiales	60,000.00	0.00	0.00	0.00	0.00	60,000.00
Secretaría de Finanzas	4,974,062.98	0.00	0.00	0.00	0.00	4,974,062.98
Secretaría de Agricultura y Ganadería	4,192,077.75	0.00	0.00	0.00	0.00	4,192,077.75
Secretaría de Energía, Recursos Naturales, Ambiente y Minas	120,000.00	0.00	0.00	0.00	0.00	120,000.00
Secretaría de Coordinación General del Gobierno	1,266,585.28	0.00	0.00	0.00	0.00	1,266,585.28
<b>Totales</b>	<b>96,779,332.84</b>	<b>15,478,675.80</b>	<b>0.00</b>	<b>0.00</b>	<b>0.00</b>	<b>112,258,008.64</b>

## 21123 Sueldos y Salarios por Pagar Sistema de Planillas

El Saldo de L. 61,639,573.90 refleja los Sueldos y Salarios pendientes de pago de gestiones Anteriores de la Secretaria de Educación.

## 21124 Gastos de Representación por Pagar

El Saldo refleja las erogaciones efectuadas a favor de Secretarios de Estado, Directores y demás Funcionarios que ejerzan funciones de dirección o administración en cualquier dependencia del Estado, para representarlas en congresos, convenciones, reuniones de trabajo, de análisis o en general en la atención de asuntos relacionados con su cargo; en base al Artículo No. 65 de la Ley de Fortalecimiento de los Ingresos, Equidad Social y Racionalización del Gasto Público.

### Análisis de Antigüedad de Saldos

Institución	0 a 30 días	31 a 60 días	61 a 90 días	91 a 180 días	Más de 180 días	Saldo al 31/12/2018
Secretaría de Agricultura y Ganadería	0.00	0.00	0.00	0.00	20,000.00	20,000.00
<b>Totales</b>	<b>0.00</b>	<b>0.00</b>	<b>0.00</b>	<b>0.00</b>	<b>20,000.00</b>	<b>20,000.00</b>

## NOTA 33

### 2113 Aportes y Retenciones por Pagar

El Saldo refleja el monto de las obligaciones patronales, deducciones a empleados, pago de prestaciones sociales, vacaciones, cesantía, demandas, indemnizaciones, bonificaciones, horas extras, y devolución de garantías retenidas en los contratos de construcción de mantenimiento de red vial, las devoluciones por aporte de programas sociales y conservación del patrimonio vial; pasivo financiero que comprende transacciones con partes relacionadas, y está integrada por las siguientes subcuentas:

Código	Descripción	31/12/2018	31/12/2017	Variación
21131	Contribuciones Patronales por Pagar	797,473,818.71	808,698,860.62	-11,225,041.91
21133	Beneficios y Compensaciones por Pagar	9,110,890.93	723,309,746.52	-714,198,855.59
21134	Deducciones por Pagar	1,177,731,998.81	1,129,609,849.66	48,122,149.15
<b>Totales</b>		<b>1,984,316,708.45</b>	<b>2,661,618,456.80</b>	<b>-677,301,748.35</b>

Las variaciones se deben a:

#### Aumento:

- En la subcuenta 21134 por el registro de deducciones a favor de: Crédito Vacacional de Instituto Nacional de Jubilaciones y Pensiones de los Empleados y Funcionarios del Poder Ejecutivo; otras deducciones del Instituto Nacional de Jubilaciones y Pensiones del Magisterio; Banco de los Trabajadores y Cooperativa de Ahorro y Crédito ELGA.

#### Disminuciones:

- En la subcuenta 21131 por el pago de los aportes patronales a: al Instituto Nacional de Previsión del Magisterio, Instituto Hondureño de Seguridad Social, al Instituto Nacional de Jubilaciones y Pensiones de Empleados Públicos y el Instituto de

Previsión Militar; que se relacionan con las planillas por retribución de servicios personales del ejercicio vigente.

- En la subcuenta 21133 por el pago de prestaciones laborales a favor de personal destituido, y ayudas especiales a personal de las instituciones de la Administración Central.

### 21131 Contribuciones Patronales por Pagar

El Saldo de 797,473,818.71 refleja el monto de las obligaciones patronales hacia Entes Públicos y Privados que operan sobre las retribuciones por servicios personales, en cumplimiento de Normas Legales o Acuerdos específicos. El monto de obligaciones por pago de prestaciones sociales y otras retribuciones al personal.

### 21133 Beneficios y Compensaciones por Pagar

El saldo refleja el monto de las obligaciones por pago de prestaciones sociales y otras retribuciones al personal; como ser pago de vacaciones, cesantías, demandas, indemnizaciones, bonificaciones, horas extras.

#### Análisis de Antigüedad de Saldos

Institución	0 a 30 días	31 a 60 días	61 a 90 días	91 a 180 días	Más de 180 días	Saldo al 31/12/2018
Instituto Nacional de Conservación y Desarrollo Forestal	1,537,907.25	0.00	0.00	0.00	0.00	1,537,907.25
Instituto de Acceso a la Información Pública	1,618,715.59	0.00	0.00	0.00	0.00	1,618,715.59
Dirección Ejecutiva de Cultura, Artes y Deportes	2,000.00	0.00	0.00	0.00	0.00	2,000.00
Dirección Adjunta de Rentas Aduaneras	100,009.73	0.00	0.00	0.00	68,436.80	168,446.53
Secretaría de Educación	0.00	0.00	0.00	0.00	210,000.00	210,000.00
Secretaría de Salud	1,178,899.85	0.00	0.00	0.00	0.00	1,178,899.85
Secretaría de Infraestructura y Servicios Públicos	261,909.63	0.00	0.00	0.00	0.00	261,909.63
Instituto Hondureño de Transporte Terrestre	413,735.19	0.00	0.00	0.00	0.00	413,735.19
Secretaría de Agricultura y Ganadería	369,163.00	0.00	0.00	0.00	0.00	369,163.00
Registro Nacional de las Personas	3,245,254.88	0.00	0.00	0.00	17,139.57	3,262,394.45
Secretaría de Desarrollo e Inclusión Social	21,908.33	0.00	0.00	0.00	0.00	21,908.33
Secretaría de Coordinación General del Gobierno	65,811.11	0.00	0.00	0.00	0.00	65,811.11
<b>Totales</b>	<b>8,815,314.56</b>	<b>0.00</b>	<b>0.00</b>	<b>0.00</b>	<b>295,576.37</b>	<b>9,110,890.93</b>

### 21134 Deducciones por Pagar

El saldo de L. 1,177,731,998.81 refleja las obligaciones que tiene la Tesorería General de la República hacia Entes Públicos y Privados como ser (cooperativas, bancos, sindicatos e instituciones de seguridad social), estas deducciones son de diverso tipo y en los Acuerdos se pueden incluir detalles como porcentajes a deducir, modalidades de pago y fechas de transferencia a los destinos finales.

## NOTA 34

### 2114 Cargas Fiscales

El Saldo representa el monto adeudado por tasas e impuestos u otras obligaciones fiscales semejantes y las multas y recargos sobre estos impuestos que hayan sido devengadas y que se encuentran pendientes de pago, y está integrado por las siguientes subcuentas:

Código	Descripción	31/12/2018	31/12/2017	Variación
21141	Impuestos por Pagar	557,578.36	62,433.73	495,144.63
21142	Derechos y Tasas por Pagar	313,856.88	762,386.93	-448,530.05
21143	Multas y Recargos por Pagar	0.00	1,482,788.40	-1,482,788.40
21144	Gastos Judiciales por Pagar	153,311,341.10	41,191,638.48	112,119,702.62
<b>Totales</b>		<b>154,182,776.34</b>	<b>43,499,247.54</b>	<b>110,683,528.80</b>

Las variaciones en la cuenta se deben a:

#### Aumentos:

- En la subcuenta 21141 por el registro de impuestos ejecutados por el Centro de Educación para el Trabajo y la Secretaría de Defensa Nacional.
- La subcuenta 21144 por el registro de demandas por salarios dejados de percibir según Sentencia del Juzgado del Trabajo, ejecutadas por las Secretarías de: Seguridad, Defensa, Finanzas, Agricultura y Ganadería y el Registro Nacional de las Personas.

### Disminuciones:

- En la subcuenta 21142 por el pago de las obligaciones contraídas por las Instituciones de la Administración Central, correspondientes a gastos de desaduanaje, tasa anual vehicular y peajes.
- En la subcuenta 21143 por el pago de gastos de funcionamiento ejecutados por el Tribunal Superior de Cuentas.

### 21141 Impuestos por Pagar

El Saldo representa el monto adeudado por tasas e impuestos u otras obligaciones fiscales semejantes, que hayan sido devengadas y que se encuentran pendientes de pago, como ser impuesto sobre ventas por compras varias y otros conceptos, impuestos sobre bienes inmuebles, por licencia ambiental.

#### Análisis de Antigüedad de Saldos

Institución	0 a 30 días	31 a 60 días	61 a 90 días	91 a 180 días	Más de 180 días	Saldo al 31/12/2018
Centro Nacional de Educación para el Trabajo	3,960.00	0.00	0.00	0.00	0.00	3,960.00
Secretaría de Defensa	553,618.36	0.00	0.00	0.00	0.00	553,618.36
<b>Totales</b>	<b>557,578.36</b>	<b>0.00</b>	<b>0.00</b>	<b>0.00</b>	<b>0.00</b>	<b>557,578.36</b>

### 21142 Derechos y Tasas por Pagar

El saldo representa el monto adeudado por tasas e impuestos u otras obligaciones fiscales semejantes, que hayan sido devengadas y que se encuentran pendientes de pago, como ser: tasa de bomberos, tren de aseo, matrícula de vehículos, tasa municipal por matricula de vehículos, tasa vial, cambios de placas.

#### Análisis de Antigüedad de Saldos

Institución	0 a 30 días	31 a 60 días	61 a 90 días	91 a 180 días	Más de 180 días	Saldo al 31/12/2018
Dirección de Asuntos Disciplinarios Policiales	117,541.32	0.00	0.00	0.00	0.00	117,541.32
Secretaría de Finanzas	25,000.00	0.00	0.00	0.00	0.00	25,000.00
Dirección Nacional de Bienes del Estado	34,901.00	0.00	0.00	0.00	0.00	34,901.00

Secretaría de Infraestructura y Servicios Públicos	0.00	0.00	0.00	10,800.00	3,600.00	14,400.00
Secretaría de Agricultura y Ganadería	122,014.56	0.00	0.00	0.00	0.00	122,014.56
<b>Totales</b>	<b>299,456.88</b>	<b>0.00</b>	<b>0.00</b>	<b>10,800.00</b>	<b>3,600.00</b>	<b>313,856.88</b>

### 21143 Multas y Recargos por Pagar

El saldo que refleja en la gestión anterior representa las obligaciones por gastos de funcionamiento ejecutados por el tribunal Superior de Cuentas.

### 21144 Gastos Judiciales por Pagar

El saldo representa el monto adeudado por demandas al Estado de Honduras, por diferencias en contratos de rehabilitación de carreteras, y sentencias judiciales emitidas para el reintegro y pago de salarios dejados de percibir.

#### Análisis de Antigüedad de Saldos

Institución	0 a 30 días	31 a 60 días	61 a 90 días	91 a 180 días	Más de 180 días	Saldo al 31/12/2018
Secretaría de Seguridad	100,000,000.00	0.00	0.00	0.00	0.00	100,000,000.00
Secretaría de Defensa	96,129.22	0.00	0.00	0.00	0.00	96,129.22
Secretaría de Finanzas	47,157,660.18	0.00	0.00	0.00	0.00	47,157,660.18
Secretaría de Agricultura y Ganadería	2,004,159.60	0.00	0.00	0.00	0.00	2,004,159.60
Registro Nacional de las Personas	4,053,392.10	0.00	0.00	0.00	0.00	4,053,392.10
<b>Totales</b>	<b>153,311,341.10</b>	<b>0.00</b>	<b>0.00</b>	<b>0.00</b>	<b>0.00</b>	<b>153,311,341.10</b>

## NOTA 35

### 2115 Donaciones, Transferencias y Subsidios por Pagar

El saldo refleja el monto de las donaciones y transferencias otorgadas por el gobierno a las diferentes instituciones del sector público; y los subsidios que el gobierno otorga a terceros, y está integrado por las siguientes subcuentas:

Código	Descripción	31/12/2018	31/12/2017	Variación
21153	Donaciones por Pagar al Sector Externo	0.00	56,736.53	-56,736.53
21154	Transferencias por Pagar al Sector Público	1,652,608,631.38	1,486,539,015.19	166,069,616.19
21155	Transferencias por Pagar al Sector Privado	573,420,931.74	266,291,669.55	307,129,262.19



21156	Transferencias por Pagar al Sector Externo	16,759,840.19	19,418,373.53	-2,658,533.34
21157	Subsidios por Pagar al Sector Público	0.00	25,000,000.00	-25,000,000.00
21158	Subsidios por Pagar al Sector Privado	0.00	17,184,002.37	-17,184,002.37
<b>Totales</b>		<b>2,242,789,403.31</b>	<b>1,814,489,797.17</b>	<b>428,299,606.14</b>

Las variaciones en la cuenta se deben a:

#### Aumentos:

- La Subcuenta 21154 por transferencias pagadas a favor de: Instituto Nacional Agrario, Escuela de Ciencias Forestales, Universidad de Agricultura, Instituto Nacional de Formación Profesional para gastos de funcionamiento, y al Instituto Hondureño de Turismo por la recaudación de la tasa de servicios turísticos.
- En la subcuenta 21155 por el registro de transferencia otorgada por la Secretaría de Agricultura y Ganadería para la ejecución del plan de diversificación agrícola a través de la utilización eficiente del agua para la producción de hortalizas en diferentes sectores de Honduras.

#### Disminuciones:

- En la subcuenta 21153 por el pago de las donaciones ejecutadas por las Secretarías de: Educación, Salud y Agricultura y Ganadería.
- La Subcuenta 21156 por el pago de transferencias otorgadas a: Organismo Internacional de Sanidad Agropecuaria, al Organismo Internacional de Sanidad Animal, y contribución del Gobierno de Honduras como aporte al sostenimiento de la Secretaría de Integración Económica Centroamericana (SIECA).
- La Subcuenta 21157 por el pago de los subsidios ejecutados por las Secretarías de: Salud, Infraestructura y Servicios Públicos, Energía, Recursos Naturales, Ambiente y Minas y Desarrollo Económico.
- La subcuenta 21158 por el pago de la subvención económica a los concesionarios del transporte público urbano del Municipio del Distrito Central.

### 21153 Donaciones por Pagar al Sector Externo

El saldo que refleja en la gestión anterior corresponde a donaciones otorgadas por la Secretaría de Salud, que se encontraban pendientes de pago al 31 de diciembre de 2017

### 21154 Transferencias por Pagar al Sector Público

El saldo refleja el monto de las transferencias otorgadas por el Gobierno a las diferentes Instituciones del Sector Público, como: Universidades Nacionales e Instituciones Descentralizadas, para ejecutar gastos de funcionamiento, o ejecutar proyectos de inversión.

#### Análisis de Antigüedad de Saldos

Institución Otorgante	0 a 30 días	31 a 60 días	61 a 90 días	91 a 180 días	Más de 180 días	Saldo al 31/12/2018
Fondo Hondureño de Inversión Social	3,318,361.29	0.00	0.00	0.00	0.00	3,318,361.29
Secretaría de Gobernación, Justicia y Descentralización	1,080,270,067.84	39,871,949.70	0.00	0.00	300,175.00	1,120,442,192.54
Secretaría de Educación	277,071,639.58	0.00	0.00	0.00	0.00	277,071,639.58
Secretaría de Salud	188,887,010.97	33,924,618.00	0.00	0.00	0.00	222,811,628.97
Secretaría de Agricultura y Ganadería	14,914,809.00	0.00	0.00	0.00	0.00	14,914,809.00
Secretaría de Desarrollo e Inclusión Social	6,300,000.00	750,000.00	0.00	0.00	0.00	7,050,000.00
Secretaría de Desarrollo Económico	7,000,000.00	0.00			0.00	7,000,000.00
<b>Totales</b>	<b>1,577,761,888.68</b>	<b>74,546,567.70</b>	<b>0.00</b>	<b>0.00</b>	<b>300,175.00</b>	<b>1,652,608,631.38</b>

### 21155 Transferencias por Pagar al Sector Privado

El saldo refleja el monto de las transferencias otorgadas por el Gobierno a las diferentes Instituciones del Sector Privado, como: Hospitales, Asociaciones Hondureñas, programas Nacionales y Organizaciones no Gubernamentales.

#### Análisis de Antigüedad de Saldos

Institución Otorgante	0 a 30 días	31 a 60 días	61 a 90 días	91 a 180 días	Más de 180 días	Saldo al 31/12/2018
Instituto Nacional de Conservación y Desarrollo Forestal	60,261,924.68	0.00	0.00	0.00		60,261,924.68
Secretaría de Gobernación, Justicia y Descentralización	320,000.00	0.00	0.00	0.00		320,000.00
Secretaría de Educación	4,000.00	0.00	0.00	178,500.00	4,000.00	186,500.00
Secretaría de Salud	51,607,438.88	0.00	0.00	0.00		51,607,438.88

Secretaría de Seguridad	0.00	5,188,010.00	0.00	0.00		5,188,010.00
Secretaría de Defensa	10,316.22	0.00	0.00	0.00		10,316.22
Secretaría de Finanzas	344,417,666.00	0.00	0.00	0.00		344,417,666.00
Secretaría de Agricultura y Ganadería	29,220,917.56	528,750.00	559,447.17	0.00		30,309,114.73
Dirección de Ciencia y Tecnología Agropecuaria	1,500.00	0.00	0.00	0.00		1,500.00
Secretaría de Desarrollo e Inclusión Social	10,227,881.00	389,000.00	194,500.00	0.00		10,811,381.00
Instituto de Desarrollo Comunitario, Agua y Saneamiento	31,090,454.65	0.00	0.00	0.00		31,090,454.65
Dirección de la Niñez, Adolescencia y Familia	17,980,525.00	0.00	0.00	0.00		17,980,525.00
Secretaría de Desarrollo Económico	15,236,100.58	0.00	0.00	0.00	6,000,000.00	21,236,100.58
<b>Totales</b>	<b>560,378,724.57</b>	<b>6,105,760.00</b>	<b>753,947.17</b>	<b>178,500.00</b>	<b>6,004,000.00</b>	<b>573,420,931.74</b>

## 21156 Transferencias por Pagar al Sector Externo

El saldo refleja el monto de las transferencias realizadas por las Instituciones de la Administración Central, a las diferentes Instituciones y Asociaciones del Sector Externo a las que están adscritas.

### Análisis de Antigüedad de Saldos

Institución Otorgante	0 a 30 días	31 a 60 días	61 a 90 días	91 a 180 días	Más de 180 días	Saldo al 31/12/2018
Secretaría de la Presidencia	0.00	0.00	0.00	478,959.92	0.00	478,959.92
Comisión Permanente de Contingencias	0.00	0.00	0.00	0.00	145,309.78	145,309.78
Secretaría de Salud	0.00	0.00	0.00	919,138.24	0.00	919,138.24
Secretaría de Finanzas	733,688.40	0.00	0.00	0.00	0.00	733,688.40
Servicio Nacional de Sanidad e Inocuidad Agroalimentaria	1,070,313.20	1,090,449.00	0.00	0.00	0.00	2,160,762.20
Secretaría de Energía, Recursos Naturales, Ambiente y Minas	0.00	0.00	87,749.62	0.00	0.00	87,749.62
Secretaría de Desarrollo Económico	6,109,232.03	6,125,000.00	0.00	0.00	0.00	12,234,232.03
<b>Totales</b>	<b>7,913,233.63</b>	<b>7,215,449.00</b>	<b>87,749.62</b>	<b>1,398,098.16</b>	<b>145,309.78</b>	<b>16,759,840.19</b>

## 21157 Subsidios por Pagar al Sector Público

El saldo que refleja en la gestión anterior corresponde a subsidios otorgadas por la Secretaría de Salud, que se encontraban pendientes de pago al 31 de diciembre de 2017.

### **21158 Subsidios por Pagar al Sector Privado**

El saldo que refleja en la gestión anterior corresponde a la subvención económica a los concesionarios del transporte público urbano del Municipio del Distrito Central.

## **NOTA 36**

### **2116 Deuda Pública Interna por Pagar**

El saldo representa el servicio de la deuda interna por amortización de principal, y el devengo de las obras pagadas con cemento y por las que el Servicio de Administración de Rentas (SAR) emitirá Notas de Crédito que serán aplicadas por la Gerencia Administrativa de la Secretaría de Finanzas.

<b>Código</b>	<b>Descripción</b>	<b>31/12/2018</b>	<b>31/12/2017</b>	<b>Variación</b>
21163	Comisiones y otros Gastos de Deuda Pública Interna por Pagar	0.00	825.95	-825.95
21166	Ingresos por Devengar	444,320,401.87	444,320,401.87	0.00
<b>Totales</b>		<b>444,320,401.87</b>	<b>444,321,227.82</b>	<b>-825.95</b>

La variación en la subcuenta 21163 se debe al pago de las comisiones de deuda pública interna, al cierre del ejercicio fiscal 2018.

### **21163 Comisiones y otros Gastos de Deuda Pública Interna por Pagar**

El saldo que refleja en la gestión anterior representa el pago de aportes patronales, cotización de docentes, adquiridas por el Estado de Honduras en beneficio de los docentes del "programa hondureño de educación comunitaria" (PROHECO) que fueron cancelados al Instituto Nacional de Previsión del Magisterio.

### **21166 Ingresos por Devengar**

El saldo refleja el Devengo de las obras pagadas con cemento y por las que el Servicio de Administración de Rentas (SAR) emitirá Notas de Crédito que serán aplicadas por la Gerencia Administrativa de la Secretaría de Finanzas.

## NOTA 37

### 2117 Deuda Pública Externa por Pagar

El saldo refleja los registros por amortización, intereses y comisiones devengadas en el ejercicio actual y pendientes de pago, correspondiente a convenios de préstamos y bonos de deuda pública externa y alivios de deuda externa a cargo de la Administración Central, y que vencen en un período corriente. Es un pasivo financiero medido a costo amortizado; y está integrada por las siguientes subcuentas:

Código	Descripción	31/12/2018	31/12/2017	Variación
21175	Amortización Alivios Externos Por Pagar	0.00	244,447,672.34	-244,447,672.34
21176	Intereses Alivios Externos Por Pagar	0.00	39,733,667.90	-39,733,667.90
21177	Comisiones Alivios Externos Por Pagar	0.00	12,280,060.70	-12,280,060.70
<b>Totales</b>		<b>0.00</b>	<b>296,461,400.94</b>	<b>-296,461,400.94</b>

Las disminuciones en las subcuentas 21175, 21176 y 21177 se deben al pago del Servicio de Deuda por vencimientos de capital, intereses y comisiones de Alivios Externos.

#### 21175 Amortización Alivios Externos por Pagar

El monto que refleja en la gestión anterior, representa las obligaciones pendientes de pago de Servicio de Deuda por Principal de Alivios de Deuda Externa al 31 de diciembre de 2017.

#### 21176 Intereses Alivios Externos por Pagar

El monto que refleja en la gestión anterior, representa las obligaciones pendientes de pago de Servicio de Deuda por Intereses de Alivios de Deuda Externa al 31 de diciembre de 2017.

#### 21177 Comisiones Alivios Externos por Pagar

El monto que refleja en la gestión anterior, representa las obligaciones pendientes de pago de Servicio de Deuda por comisiones de Alivios de Deuda Externa al 31 de diciembre de 2017.

## NOTA 38

### 2118 Devoluciones por Pagar

El saldo refleja las devoluciones de impuestos reconocidos como ingresos de gestiones anteriores, y que se han cobrado o retenido por adelantado en la presentación formal y material de las declaraciones de impuestos, generando exceso de pago; y que deben ser devueltos en la gestión vigente, de acuerdo con información al 31 de diciembre de 2018 remitida por Servicio de Administración de Rentas (SAR).

Código	Descripción	31/12/2018	31/12/2017	Variación
21181	Devolución de Impuestos por Pagar	1,898,044,108.60	1,820,727,899.29	77,316,209.31
<b>Totales</b>		<b>1,898,044,108.60</b>	<b>1,820,727,899.29</b>	<b>77,316,209.31</b>

El aumento en la cuenta se debe al registro de los saldos a favor de los contribuyentes, de los impuestos tributarios que administra el Servicio de Administración de Rentas.

## NOTA 39

### 2119 Otras Cuentas por Pagar

El saldo refleja el monto de la deuda por obligaciones a cancelar, por pagos de funcionamiento a Instituciones del Estado, pendientes de pago, y que corresponde a ejercicios anteriores.

Código	Descripción	31/12/2018	31/12/2017	Variación
21196	Otras Cuentas por Pagar	15,700,000.00	15,700,000.00	0.00
<b>Totales</b>		<b>15,700,000.00</b>	<b>15,700,000.00</b>	<b>0.00</b>

### 21196 Otras Cuentas por Pagar

El saldo refleja el préstamo contratado por la Secretaría de Coordinación General de Gobierno con el Fideicomiso Administración e Inversión para el Programa Nacional para la Reactivación del Sector Agro alimentario de Honduras.

#### Análisis de Antigüedad de Saldos

Institución	0 a 30 días	31 a 60 días	61 a 90 días	91 a 180 días	Más de 180 días	Saldo al 31/12/2018
Secretaría de Coordinación General del Gobierno	0.00	0.00	0.00	0.00	15,700,000.00	15,700,000.00
<b>Totales</b>	<b>0.00</b>	<b>0.00</b>	<b>0.00</b>	<b>0.00</b>	<b>15,700,000.00</b>	<b>15,700,000.00</b>

#### NOTA 40

##### 2124 Préstamos Internos del Sector Privado de Corto Plazo

El saldo de L. 590.00 corresponde al valor pendiente de pago a favor de Banco Atlántida, que será pagado mediante transferencia.

Código	Descripción	31/12/2018	31/12/2017	Variación
21241	Préstamos Internos del Sector Privado de Corto Plazo	590.00	590.00	0.00
<b>Totales</b>		<b>590.00</b>	<b>590.00</b>	<b>0.00</b>

#### NOTA 41

##### 2125 Financiamientos del Sector Externo de Corto Plazo

El saldo representa el monto por Préstamos de origen Externo recibidos por el Sector Público, con plazo de vencimiento menor a doce meses, con el objeto de obtener financiamientos transitorios para asegurar el adecuado flujo de caja y afrontar los pagos de la administración gubernamental. Esta cuenta es un Pasivo Financiero medido a costo amortizado.

Código	Descripción	31/12/2018	31/12/2017	Variación
21251	Préstamos del Sector Externo de Corto Plazo	3,305,315.26	3,305,315.26	0.00
<b>Totales</b>		<b>3,305,315.26</b>	<b>3,305,315.26</b>	<b>0.00</b>

#### NOTA 42

##### 2131 Fondos de Tercero en Custodia y Garantía

El Saldo refleja el monto total de los valores adeudados a terceros, recibidos en custodia para su devolución posterior; fondos de las Instituciones Descentralizadas, Empresas Públicas, Universidades y Gobiernos Locales que operan con la CUT; y Retenciones



efectuadas a los Productores para ser aplicado a los Préstamos, que los mismos mantienen con los Bancos Fiduciarios.

Código	Descripción	31/12/2018	31/12/2017	Variación
21311	Fondos de Terceros Recibidos en Custodia	124,343,166.23	122,098,132.87	2,245,033.36
21312	Fondos de Terceros Recibidos en Garantía	74,768,352.36	75,147,387.99	-379,035.63
21313	Fondos de Terceros en la CUT	840,308,492.92	1,119,675,071.22	-279,366,578.30
21314	Embargos Judiciales en Custodia	198,214,390.28	166,008,162.50	32,206,227.78
21315	Fondos de Terceros Fideicomisos	1,050,394,536.69	1,464,475,390.35	-414,080,853.66
<b>Totales</b>		<b>2,288,028,938.48</b>	<b>2,947,404,144.93</b>	<b>-659,375,206.45</b>

1. El saldo de la subcuenta 21312 Fondos de Terceros Recibidos en Garantía debe ser consistente con el saldo de la cuenta bancaria No. 11101010003342 TGR-Garantía por Ejecución de Contratos 2002-2, la diferencia reflejada entre las dos cuentas se debe a registros realizados para el pago de devolución al beneficiario final.
2. El saldo de la subcuenta 21314 Embargos Judiciales en Custodia debe ser consistente con el saldo de la cuenta bancaria No. 11101010003334 TGR-Cuenta de Embargos 2002-2, la diferencia reflejada entre las dos cuentas se debe a valores deducidos por órdenes judiciales, pendientes de transferir de la Cuenta Única del Tesoro (CUT) a la Cuenta de Embargos.

Las variaciones en la cuenta se deben a:

#### Aumentos:

- En la subcuenta 21311 por el registro de fondos al programa Fondos de Contraparte del Programa Alianza Corredor Seco en base a Procedimientos establecidos.
- La subcuenta 21314 por el registro de órdenes judiciales para realizar devolución a los Beneficiarios.

#### Disminuciones:

- En la subcuenta 21312 por el pago de las obligaciones correspondientes a garantías, retenidas a los Contratistas por las obras en ejecución.

- En la subcuenta 21313 por el uso de los Fondos que las Instituciones Descentralizadas tienen en la Cuenta Única de la Tesorería.
- La subcuenta 21315 por el pago de los Fideicomisos: registro de la propiedad vehicular a nivel nacional, línea especial de crédito para bananeros independientes y otros, fondo para el desarrollo empresarial de los profesionales agrícolas, registro de la propiedad vehicular a nivel nacional, contrato de administración de garantía soberana y fiduciaria otorgada por el Gobierno de Honduras, construcción carretera el obispo-empalme con carretera a la esperanza, rehabilitación san miguelito –san juan, bacheo san juan gracias santa rosa de copan, centro cívico gubernamental, marina mercante, acceso al crédito agrícola, fondo para el fomento de la micro, pequeña y mediana empresa.

#### 21311 Fondos de Tercero Recibidos en Custodia

El saldo refleja el monto total de los valores adeudados a terceros, por concepto de impuesto sobre venta, impuestos por servicios de vías públicas y tributos al consumo de combustible utilizados en la generación de energía eléctrica, para una devolución posterior; así como fondos provenientes del Programa Alianza Corredor Seco.

Descripción	31/12/2018	31/12/2017	Variación
Cuenta del Desafío del Milenio-Honduras	1,205,678.31	1,205,678.31	0.00
Servicios Financieros de la Administración Central	123,137,487.92	120,892,454.56	2,245,033.36
<b>Totales</b>	<b>124,343,166.23</b>	<b>122,098,132.87</b>	<b>2,245,033.36</b>

#### 21312 Fondos de Terceros Recibidos en Garantía

El saldo refleja el monto de los fondos propiedad de terceros, retenidos a los contratistas para garantía de las obras de construcción y otros servicios técnicos profesionales que requieren garantía de trabajo.

Descripción	31/12/2018	31/12/2017	Variación
Secretaría de Finanzas	74,055,059.56	72,770,331.93	1,284,727.63
Servicios Financieros de la Administración Central	713,292.80	2,377,056.06	-1,663,763.26
<b>Totales</b>	<b>74,768,352.36</b>	<b>75,147,387.99</b>	<b>-379,035.63</b>

### 21313 Fondos de Terceros en la CUT

El saldo refleja el monto de los fondos de las Instituciones Descentralizadas, Empresas Publicas, y Gobiernos locales que operan con la CUT, los cuales son recibidos de manera transitoria en la Cuenta Única de Tesorería (CUT), y registrados en sus respectivas libretas, por concepto de ingresos propios, transferencias y otras operaciones, que deben ser operados de acuerdo con lo ordenado por sus titulares y autoridades. El saldo de ésta cuenta es consistente con la sumatoria de saldos en las libretas auxiliares registradas en la subcuenta 11121 Cuenta Única de Tesorería (CUT).

Descripción	31/12/2018	31/12/2017	Variación
Alcaldía Municipal del Distrito Central	131,080.70	152,890.56	-21,809.86
Comisión para la Defensa y la Promoción de la Competencia	10,987,022.46	8,807,045.78	2,179,976.68
Comité Nacional de Prevención Contra la Tortura, Tratos Crueles, Inhumanos o Degradantes	1,744,473.73	1,118.55	1,743,355.18
Comité Nacional Pro Instalaciones Deportivas y Mejoramiento del Deporte	3,864,236.01	5,955,186.90	-2,090,950.89
Confederación Deportiva Autónoma de Honduras	327,810.90	304,042.78	23,768.12
Consejo Nacional Supervisor de Cooperativas	16,195,277.87	0.00	16,195,277.87
Empresa de Correos de Honduras	6,388,985.06	1,634,063.43	4,754,921.63
Empresa Nacional de Energía Eléctrica	143,603,504.97	372,388,111.47	-228,784,606.50
Empresa Nacional Portuaria	230,726,643.54	434,861,304.43	-204,134,660.89
Ferrocarril Nacional de Honduras	1,285,291.40	1,228,132.61	57,158.79
Instituto Hondureño de Antropología e Historia	8,396,860.40	7,247,986.14	1,148,874.26
Instituto Hondureño de Ciencia, Tecnología e Innovación	11,078,176.86	6,200,170.72	4,878,006.14
Instituto Hondureño de Mercadeo Agrícola	1,318,408.37	7,137,091.00	-5,818,682.63
Instituto Hondureño de Turismo	157,670,804.63	135,250,910.59	22,419,894.04
Instituto Hondureño para la Prevención del Alcoholismo, Drogadicción y Farmacodependencia.	1,472,800.90	1,462,046.23	10,754.67
Instituto Nacional Agrario	88,146,415.05	84,610,969.37	3,535,445.68
Instituto Nacional de Estadísticas	39,187,380.56	36,076,911.03	3,110,469.53
Instituto Nacional de la Mujer	3,509,828.09	4,670,061.26	-1,160,233.17
Servicio Autónomo Nacional de Acueductos y Alcantarillados	38,231,149.74	8,524,313.19	29,706,836.55
Suplidora Nacional de Productos Básicos	4,771,930.56	3,162,714.81	1,609,215.75
Universidad de Ciencias Forestales	57,165,184.15	0.00	57,165,184.15
Universidad Nacional de Agricultura	14,105,226.97	0.37	14,105,226.60
<b>Totales</b>	<b>840,308,492.92</b>	<b>1,119,675,071.22</b>	<b>-279,366,578.30</b>

## 21314 Embargos Judiciales en Custodia

El saldo refleja el monto de los fondos ordenados retener como embargos por órdenes judiciales, pertenecientes a servidores públicos y proveedores del gobierno, para ser transferidos a terceros o mantenerlos en custodia hasta que los respectivos jueces determinen su destino.

Las deducciones por embargos se clasifican por:

1. **Embargos Sueldos Administrativo:** son las deducciones aplicadas sobre salarios de los funcionarios que laboran en las Instituciones de la Administración Central, exceptuando a los docentes.
2. **Embargos Beneficios Administrativo:** son las deducciones aplicadas sobre los decimotercer y decimocuarto salario, y bonificación de vacaciones de los funcionarios que laboran en las Instituciones de la Administración Central, exceptuando a los docentes.
3. **Embargos Sueldo Docentes:** son las deducciones aplicadas sobre salarios y vacaciones de los docentes que laboran para la Secretaría de Educación.
4. **Embargos ENEE:** son las deducciones aplicadas sobre salarios y vacaciones de los funcionarios que laboran para la Empresa Nacional de Energía Eléctrica (ENEE).

Descripción	31/12/2018	31/12/2017	Variación
Embargos Sueldo Administrativo	3,214,578.26	3,092,769.18	121,809.08
Embargos Beneficios Administrativo	183,856,219.14	151,616,627.02	32,239,592.12
Embargos Décimo Tercero Docentes	3,405,164.71	4,472,941.93	-1,067,777.22
Embargos Sueldo Docentes	5,225,394.30	5,348,280.72	-122,886.42
Embargos ENEE	2,513,033.87	1,477,543.65	1,035,490.22
<b>Totales</b>	<b>198,214,390.28</b>	<b>166,008,162.50</b>	<b>32,206,227.78</b>

## 21315 Fondos de Terceros Fideicomisos

El saldo representa las retenciones efectuadas a los productores para ser aplicado a los préstamos, que los mismos mantienen con el Banco Fiduciario.

Descripción	31/12/2018	31/12/2017	Variación
Acceso al Crédito Agrícola MCA-Honduras	2,559,086.06	3,415,938.25	-856,852.19
Administración e Inversión para el Programa Nacional para la Reactivación del Sector Agro alimentario de Honduras (FIRSA)	1,272,223.05	1,068,732.32	203,490.73
Centro Cívico Gubernamental	64,738,559.40	66,970,937.88	-2,232,378.48
Comisión Nacional de Vivienda y Asentamientos Humanos (CONVIVIENDA),	1,283,961.88	737,947.76	546,014.12
Construcción Carretera el Obispo-Empalme con Carretera a la Esperanza, Rehabilitación San Miguelito-San Juan, Bacheo San Juan Gracias Santa Rosa de Copan.	1,167,115.32	1,471,519.34	-304,404.02
Crédito Supervisado	104.34	0.00	104.34
Dirección de Niñez, Adolescencia y Familia (DINAF)	169,582.03	169,582.03	0.00
Fideicomiso Contrato de Administración de Garantía Soberana y Fiduciaria otorgada por el Gobierno de Honduras (FOGASO)	3,648,261.18	9,355,106.52	-5,706,845.34
Fideicomiso Fondo de Garantía Complementaria del programa de Acceso a la tierra (FONGAC-PACTA)	11,010.87	33,032.61	-22,021.74
Fideicomiso Fondo de Garantía Complementaria del programa de Acceso a la tierra y en el proyecto de Competitividad Rural (FONGAC-CONRURAL)	16,888.07	16,888.07	0.00
Fideicomiso Fondo para el Desarrollo Empresarial de los Profesionales Agrícolas (AGRÓNOMOS)	3,423,611.12	3,491,282.67	-67,671.55
Fideicomiso para promover y fortalecer el deporte a nivel nacional (FINAPRODE)	39,582.82	25,725.70	13,857.12
Fideicomiso Pequeña Industria	544.95	0.00	544.95
Fideicomiso Producción de Granos Básicos	51,810.41	51,810.41	0.00
Fideicomiso Programa de Vivienda Ciudadana y Crédito Solidario (PROVICCSOL)	134,600.43	89,517.92	45,082.51
Fondo para el fomento de la micro, pequeña y mediana empresa. (FOMIPYME)	3,230,719.80	8,999,025.00	-5,768,305.20
Fondos de inversiones en Telecomunicaciones y las tecnologías de la información (CONATEL)	228,242,526.69	228,242,526.69	0.00
Fondos para la Reconversión de Fincas Productoras de Granos Básico (FIMA)	1,683,960.01	1,543,983.19	139,976.82
Fortalecimiento del productor agropecuario (FORFIPA)	25,277.94	25,277.94	0.00
Inversiones y Asignaciones (FINA)	738,433,660.75	639,433,660.75	99,000,000.00
Línea Especial de Crédito para Bananeros Independientes y Otros (FONBAIN)	73,205.04	78,470.19	-5,265.15
Marina Mercante	158,244.53	249,860.69	-91,616.16
Registro de la Propiedad Vehicular a Nivel Nacional	0.00	498,974,564.42	-498,974,564.42
Subsidio de vivienda para la gente	30,000.00	30,000.00	0.00
<b>Totales</b>	<b>1,050,394,536.69</b>	<b>1,464,475,390.35</b>	<b>-414,080,853.66</b>

## NOTA 43

### 214 Cuentas por Pagar de Ejercicios Anteriores

El saldo refleja el monto total de las cuentas por pagar a proveedores, contratistas, empleados, docentes y otros, que no fueron cancelados en el año que fue devengado.

Está integrado por las siguientes cuentas:

Código	Descripción	31/12/2018	31/12/2017	Variación
2141	Cuentas por Pagar Ejercicios Anteriores	751,472,300.75	666,757,795.28	84,714,505.47
2142	Sueldos por Pagar de Ejercicios Anteriores	40,264,009.20	62,159,508.34	-21,895,499.14
2143	Contribuciones y Deducciones por Pagar de Ejercicios Anteriores	121,211,151.04	108,912,208.50	12,298,942.54
2144	Cargas Fiscales por Pagar de Ejercicios Anteriores	2,679,128.17	1,336,102.09	1,343,026.08
2145	Transferencias y Subsidios por Pagar de Ejercicios Anteriores	459,845,321.91	563,221,177.61	-103,375,855.70
2147	Deuda Pública Interna por Pagar de Ejercicios Anteriores	1,393.88	567.93	825.95
2149	Préstamos y Títulos por Pagar de Ejercicios Anteriores	49,819,458.02	49,819,458.02	0.00
<b>Totales</b>		<b>1,425,292,762.97</b>	<b>1,452,206,817.77</b>	<b>-26,914,054.80</b>

Las variaciones se deben a:

#### Aumentos:

- En la cuenta 2141 por el registro de servicios de: telefonía fija, publicidad, alquileres de edificios, compra de equipo, contratos de consultorías, que corresponden a Gestiones Anteriores.
- En la cuenta 2143 por el registro de contribuciones patronales, cesantías, deducciones y garantías, que corresponden a gestiones anteriores.
- En la cuenta 2144 por el registro de tasas, impuestos y salarios dejados de percibir, que corresponden a Gestiones Anteriores.
- La cuenta 2147 por gasto de comisiones de deuda interna pendientes de pago, que corresponden a gestiones anteriores.

### Disminuciones:

- La cuenta 2142 por el pago de salarios, vacaciones, horas extras y honorarios de funcionarios y docentes, que corresponden a Gestiones Anteriores.
- En la cuenta 2145 por el pago de las Transferencias y subsidios al Sector Público, Privado y Externo, que corresponden a gestiones anteriores.

### NOTA 44

#### 2151 Fondos por Reintegrar

El saldo refleja el monto total de la obligación que contraen las Instituciones de la Administración Central por los préstamos temporales, que la Secretaria de Finanzas les otorga mediante Decretos o Acuerdos Legales, para ser restituidos en un plazo de doce meses, con la disponibilidad de los recursos presupuestados y/o los desembolsos que recibirá de los organismos externos.

Descripción	Fecha del Contrato	31/12/2018	31/12/2017	Variación
Fondo Hondureño de Inversión Social	10/09/2008	30,500,000.00	30,500,000.00	0.00
Registro Nacional de las Personas	26/07/2007	12,671,763.87	12,671,763.87	0.00
Secretaría de Agricultura y Ganadería	19/11/2014	15,000,000.00	15,000,000.00	0.00
Secretaría de Desarrollo Económico	07/05/2009	1,216,940.00	1,175,145.00	41,795.00
Secretaría de Educación		1.01	1.01	0.00
Secretaría de Energía, Recursos Naturales, Ambiente y Minas	12/11/2001	3,029,060.76	3,029,060.76	0.00
Secretaría de Gobernación, Justicia y Descentralización	04/05/2007	37,682,214.08	37,682,214.08	0.00
Secretaría de Relaciones Exteriores y Cooperación Internacional	08/03/2007	17,037,160.00	16,452,030.00	585,130.00
<b>Totales</b>		<b>117,137,139.72</b>	<b>116,510,214.72</b>	<b>626,925.00</b>

El saldo de esta cuenta debe ser consistente con el saldo de la cuenta de activo 1171 Fondos por Reintegrar, la diferencia reflejada entre las dos cuentas se debe a:

1. En la cuenta 1171, por el activo, se aprobó el préstamo por L. 170,000,000.00 al Instituto Nacional Penitenciario mediante acuerdo Ejecutivo No 254-2017 del 22 de mayo de 2017 con fondos del Tesoro Nacional el cual será cancelado con los fondos provenientes del



Fideicomiso de Inversiones y Asignaciones (FINA); otorgado mediante Transferencia Bancaria (TRB) que registra debitando la cuenta 11711 y acreditando la Cuenta Única de Tesorería (CUT), y no aplicando el procedimiento aprobado para el registro de préstamos temporales, que consiste en realizar un Pago entre Cuentas (PEC) que el F-01 registra debitando la cuenta 11711 y genera automática un F-02 que registra acreditando la cuenta 2151 Fondos por Reintegrar, reflejando el pasivo por parte de la institución, registrándose únicamente en la cuenta 1171 Fondos por Reintegrar.

2. En la cuenta 1171 se revirtió el préstamo por L. 15,000,000.00 de la Secretaría de Agricultura y Ganadería (SAG), por corresponder a un préstamo otorgado con fondos del patrimonio del Fideicomiso Administración e Inversión para el Programa Nacional para la Reactivación del Sector Agro-Alimentario de Honduras (FIRSA); los que fueron transferidos a la Secretaria directamente de la cuenta bancaria del fideicomiso, y no afectando cuentas bancarias de la Administración Central, registrándose únicamente en la cuenta 21511 fondos por reintegrar administración central.

## NOTA 45

### 2161 Fondos en Fideicomiso por Pagar

El saldo de la cuenta refleja las obligaciones por los montos invertidos en cada uno de los proyectos, que se encuentran pendientes de pago y que corresponden a la gestión actual, bajo la figura de Fideicomiso.

Código	Descripción	31/12/2018	31/12/2017	Variación
21611	Fondos en Fideicomiso por Pagar	3,524,396,087.23	2,076,547,633.00	1,447,848,454.23
21614	Fideicomiso para Financiar Diferentes Programas y Proyectos de Corto Plazo	5,049,223.50	9,975,290.46	-4,926,066.96
21617	Fideicomiso Construcción Carretera Obispo-Empalme Carretera la Esperanza; Rehabilitación San Miguel Bacheo San Juan-Gracias-Santa Rosa de Copán y Mantenimiento Esperanza-Santa Rosa por Pagar	104,447,000.00	0.00	104,447,000.00
<b>Totales</b>		<b>3,633,892,310.73</b>	<b>2,086,522,923.46</b>	<b>1,547,369,387.27</b>

Las variaciones en la cuenta se deben a:

**Aumentos:**

- En la subcuenta 21611 por Transferencias para los Fideicomisos: fondo de solidaridad y protección social para la reducción de la pobreza extrema, adquisición de medicamentos, contrato de concesión para el diseño, construcción, financiamiento, operación y mantenimiento del aeropuerto internacional de Palmerola de la República de Honduras, administración e inversión para el programa nacional para la reactivación del sector agroalimentario de Honduras, mejoramiento de la infraestructura vial de los departamentos de Colón y Atlántida, fondos de inversiones en telecomunicaciones y las tecnologías de la información, estructuración, financiamiento y desarrollo del proyecto de modernización, mejoramiento, administración y operación del sistema de control migratorio y emisión de pasaportes de Honduras.
- En la subcuenta 21617 por el registro de obligaciones derivadas de los Decretos Legislativos No. 99-2012, 63-2013, 190-2013 y 339-2013 del proyecto “Construcción Carretera Obispo-Empalme Carretera la Esperanza; Rehabilitación San Miguelito-San Juan; Bacheo San Juan-Gracias-Santa Rosa de Copán y Mantenimiento Esperanza-Santa Rosa”

**Disminución:**

- En la subcuenta 21614 por los pagos realizados para el Fideicomiso Plan de acción de Reasentamiento involuntario (PRI) para el proyecto Interconector vial Regional II, Tramo CA-5 Norte: La Barca Pimienta.

**NOTA 46**

**2181 Fideicomiso por Pagar de Ejercicios Anteriores**

El saldo de esta cuenta refleja las obligaciones por los montos invertidos en cada uno de los proyectos, que se encuentran pendientes de pago y que corresponden a gestiones anteriores, bajo la figura de Fideicomiso a: fondo de inversión de telecomunicaciones y las

tecnologías de la información L. 546,228,105.43, administración e inversión para el programa nacional para la reactivación del sector agroalimenticio de Honduras L. 700,000.00, estructuración, financiamiento y desarrollo del proyecto de modernización, mejoramiento, administración y operación del sistema de control migratorio y emisión de pasaportes de honduras L. 158,407,832.25, mejoramiento de la infraestructura vial de los departamentos de Colon y Atlántida L. 39,200,000.00

Código	Descripción	31/12/2018	31/12/2017	Variación
21811	Fondos en Fideicomiso por Pagar de Ejercicios Anteriores	744,535,937.68	229,107,832.25	515,428,105.43
<b>Totales</b>		<b>744,535,937.68</b>	<b>229,107,832.25</b>	<b>515,428,105.43</b>

El aumento en la subcuenta 21811 se debe al registro de devengados convertidos de los fideicomisos estructuración, financiamiento y desarrollo del proyecto de modernización, mejoramiento, administración y operación de sistema de control migratorio y emisión de pasaportes de honduras; administración e inversión para el programa nacional para la reactivación del sector agroalimentario de Honduras; al fondo de inversión de telecomunicaciones y las tecnologías de la información; y al fideicomiso mejoramiento de la infraestructura vial de los departamentos de Colon y Atlántida.

## NOTA 47

### Deuda de Largo Plazo

El saldo que refleja la subcuenta 22112 Deuda por Pagar por Contratos de Alianzas Publicas Privadas representa la deuda proveniente de acuerdos de concesión en el marco de las Alianza Público Privada, bajo el modelo del pasivo financiero; donde el Gobierno de Honduras tiene una obligación de compensar al operador por la Construcción, Operación o actualización de un activo de servicio de concesión, mediante una serie predeterminada de pagos y contabiliza el pasivo reconocido como un pasivo financiero.

Código	Descripción	31/12/2018	31/12/2017	Variación
22112	Deuda por Pagar por Contratos de Alianzas Publicas Privadas	3,639,235,143.84	0.00	3,639,235,143.84
<b>Totales</b>		<b>3,639,235,143.84</b>	<b>0.00</b>	<b>3,639,235,143.84</b>

Descripción Construcción en Concesión	Nombre del Proyecto	31/12/2018	31/12/2017	Variación
Edificio que albergara las Instituciones del Estado	Centro Cívico Gubernamental Jose Cecilio del Valle	3,639,235,143.84	0.00	3,639,235,143.84
<b>Totales</b>		<b>3,639,235,143.84</b>	<b>0.00</b>	<b>3,639,235,143.84</b>

La variación se debe al reconocimiento de la deuda por las inversiones ejecutadas por el concesionario Desarrolladora y Operadora de Infraestructura de Honduras S.A de CV en las gestiones 2017 y 2018, por la Construcción del Centro Cívico Gubernamental.

## NOTA 48

### 2221 Deuda Pública Interna

El saldo de esta cuenta representa el endeudamiento interno del Gobierno de Honduras a Largo Plazo, originado por la venta de Títulos y Valores (Bonos) vendidos en el mercado, a un Plazo de Vencimiento mayor a doce meses, con el objetivo de captar recursos financieros (efectivo) para el cumplimiento de obligaciones de pago.

A la fecha de vencimiento estas obligaciones pueden ser pagadas totalmente, o antes de la fecha de vencimiento estas pueden ser permutadas a un nuevo plazo, y tasa de interés según acuerdo con el tenedor del título.

Del total del saldo que refleja esta cuenta, existe una parte que fue vendida en Dólares y será pagada en Dólares, por lo tanto, el saldo de esta cuenta se ajusta mensualmente de acuerdo con la fluctuación en el tipo cambio del dólar respecto al lempira. Esta cuenta es un Pasivo Financiero medido a costo amortizado.

Código	Descripción	31/12/2018	31/12/2017	Variación
GI00001	Deuda Agraria	12,926,441.57	15,728,053.29	-2,801,611.72
GI00002	Deuda Agraria	42,587,971.12	46,595,106.12	-4,007,135.00
GI00003	Deuda Agraria	22,978,414.92	22,958,078.92	20,336.00
GI00059	Deuda Histórica IHSS	6,221,119.00	12,467,910.00	-6,246,791.00
GI00073	Bonos CONADI "A"	288,655.26	288,655.26	0.00
GI00081	Bonos CONADI "A"	371,724.73	371,724.73	0.00
GI00111	Melva Ruby Vásquez	92,576.29	92,576.29	0.00
GI00142	Bonos CONADI "A"	495,062.33	495,062.33	0.00
GI00149	Bonos CONADI "A"	33,266.72	33,266.72	0.00

GI00150	Bono el Zarzal	30,949,991.19	46,424,986.77	-15,474,995.58
GI00182	Bonos CONADI "A"	133,158.00	133,158.00	0.00
GI00204	Cubrir variac,estac.2009	538,285,714.26	1,076,571,428.55	-538,285,714.29
GI00208	Bonos especiales clase "a"	40,682,000.00	40,682,000.00	0.00
GI00222	Bonos GDH-PR 2011	0.00	271,856,000.00	-271,856,000.00
GI00223	B.Gob. De Honduras GDH2011	0.00	398,445,000.00	-398,445,000.00
GI00228	Bonos/Letras Gob. De Hon.(GDH)	1,376,630,042.10	1,743,516,358.75	-366,886,316.65
GI00229	Bonos Especiales Deuda Agraria	393,249,000.00	270,891,000.00	122,358,000.00
GI00232	Bonos/Letras Gob de Hond.(GDH)	128,139,898.12	5,927,726,943.29	-5,799,587,045.17
GI00233	B. Gobierno de Honduras (GDH)	1,048,372,000.00	1,272,257,000.00	-223,885,000.00
GI00235	Bonos/Letras Gob.Hond(GDH)	16,312,961,535.60	16,449,000,502.32	-136,038,966.72
GI00238	Reconocimiento Perdida BCH	0.00	2,215,492,366.66	-2,215,492,366.66
GI00239	Bonos/letras Gob de Hon(GDH)	18,161,534,000.00	19,048,859,000.00	-887,325,000.00
GI00240	B/let. Gob.Hon.Permutas(GDH-P)	11,038,660,000.00	11,038,660,000.00	0.00
GI00241	Bonos/Letras Gob.de Hond(GDH)	12,673,052,000.00	12,673,052,000.00	0.00
GI00242	B/letras Gob de Hond Permutas	3,000,000,000.00	3,000,000,000.00	0.00
GI00247	Bonos/Letras Gob de Hond(GDH)	19,459,377,000.00	17,866,649,000.00	1,592,728,000.00
GI00250	B/letras Gob de Hond -Permutas	5,919,850,695.60	4,806,667,000.00	1,113,183,695.60
GI00251	Bonos-Letras Gob.de Hond(GDH)	16,817,364,000.00	0.00	16,817,364,000.00
GI00252	B-letras Gob de Hond Permutas	2,215,492,000.00	0.00	2,215,492,000.00
<b>Totales</b>		<b>109,240,728,266.81</b>	<b>98,245,914,178.00</b>	<b>10,994,814,088.81</b>

Las variaciones se deben a:

#### Aumentos:

- Venta en efectivo de emisiones de bonos y letras del Gobierno de Honduras en gestión 2018.
- Emisión de bonos para pago de aportes patronales a: Instituto Hondureño de Seguridad Social, Instituto Nacional de Jubilaciones y Pensiones de los Empleados y Funcionarios del Poder Ejecutivo, Instituto Nacional de Previsión del Magisterio e Instituto de Previsión Militar.
- Canje de Deuda Externa a Deuda Interna en gestión 2018
- Ajustes por fluctuación en el tipo cambio del dólar y otras monedas respecto al Lempira.

#### Disminuciones:

- Cancelación de vencimiento de Capital.

## NOTA 49

### 2222 Préstamos Internos del Sector Privado de Largo Plazo

Se registran los préstamos de origen interno recibidos por el Sector Privado, con plazo de vencimiento mayor a doce meses.

Código	Descripción	31/12/2018	31/12/2017	Variación
22221	Préstamos Internos del Sector Privado de Largo Plazo	3,911,537,317.06	3,941,535,674.17	-29,998,357.11
<b>Totales</b>		<b>3,911,537,317.06</b>	<b>3,941,535,674.17</b>	<b>-29,998,357.11</b>

La disminución en la cuenta, con relación al 31 de diciembre de 2017, se debe al pago del servicio de deuda del préstamo otorgado por Banco FICOHSA a la Secretaria de Finanzas mediante Contrato firmado el 09 de marzo 2016, autorizado mediante Decreto Legislativo No 154-2015 publicado en la Gaceta el 30/01/2016, para la Construcción y Supervisión de las obras necesarias para la finalización del Proyecto Rehabilitación de la Carretera Tegucigalpa-Catacamas, sección III, Rio Dulce-Limonas.

## NOTA 50

### 2223 Préstamos Internos del Sector Público de Largo Plazo

El saldo de la cuenta representa el endeudamiento interno del Gobierno de Honduras a Largo Plazo, originado por la obtención de Préstamos a un Plazo de Vencimiento mayor a doce meses, con el objetivo de captar recursos financieros (efectivo) para el cumplimiento de obligaciones de pago.

Código	Descripción	31/12/2018	31/12/2017	Variación
22231	Préstamos Internos de la Administración Central de Largo Plazo	194,710,400.00	212,291,100.00	-17,580,700.00
<b>Totales</b>		<b>194,710,400.00</b>	<b>212,291,100.00</b>	<b>-17,580,700.00</b>

La disminución en la cuenta, con relación al 31 de diciembre de 2017, se debe al devengo del servicio de deuda, correspondiente a vencimientos de capital del préstamo EXIMBANK CHINA.

## NOTA 51

### 2224 Deuda Pública Externa

El saldo de esta cuenta representa el Endeudamiento Externo del Gobierno de Honduras a Largo Plazo, originado por los Convenios de Préstamos con los Gobiernos y Organismos Internacionales, a un plazo de vencimiento mayor a doce meses, con el objetivo de captar recursos financieros (efectivo) para el cumplimiento de obligaciones de pago por la Ejecución de Proyectos de Desarrollo.

El Saldo de la Deuda Pública Externa está compuesto en su mayoría por Préstamos Multilaterales, siendo el BID, BCIE y Banco Mundial los mayores aportantes, seguido por los Tenedores de Bonos y Obligaciones, Préstamos Bilaterales y Bancos Comerciales u Otras Instituciones Financieras.

El Endeudamiento Externo de Honduras está principalmente constituido en Dólares Americanos, Euros y un porcentaje menor en diversas divisas, por lo tanto, el saldo de esta cuenta se ajusta mensualmente de acuerdo con la fluctuación en el tipo cambio del dólar y otras monedas respecto al lempira. Es un Pasivo Financiero medido al costo amortizado.

Organismo	31/12/2018	31/12/2017	Variación
<b>Multilateral</b>	<b>106,382,303,999.93</b>	<b>97,861,083,638.82</b>	<b>8,521,220,361.11</b>
Agencia de Cooperación Internacional del Japón	35,075,174.30	16,803,875.14	18,271,299.16
Asociación Internacional de Desarrollo	22,784,862,695.59	23,218,198,919.83	-433,336,224.24
Banco Centroamericano de Integración Económica	26,394,601,393.80	25,413,736,745.78	980,864,648.02
Banco Interamericano de Desarrollo	53,362,553,812.99	45,394,050,236.18	7,968,503,576.81
Fondo Común para los Productos Básicos	0.00	0.94	-0.94
Fondo Internacional de Desarrollo Agrícola	1,784,176,613.68	1,753,804,852.34	30,371,761.34
Fondo Nórdico de Desarrollo	795,675,939.98	818,051,891.65	-22,375,951.67
The OPEC Fund for International Development	1,225,358,369.59	1,246,437,116.96	-21,078,747.37
<b>Tenedores De Bonos y Obligaciones</b>	<b>41,375,960,000.00</b>	<b>41,278,825,000.00</b>	<b>97,135,000.00</b>
Banco New York Mellon-Inglaterra	41,375,960,000.00	40,099,430,000.00	1,276,530,000.00
Fondo de Desarrollo Nacional de Venezuela	0.00	1,179,395,000.00	-1,179,395,000.00
<b>Bilateral</b>	<b>13,284,183,672.60</b>	<b>13,205,614,133.23</b>	<b>78,569,539.37</b>
Artigiancassa, S.p.A.	1,724,831,361.09	1,744,048,288.86	-19,216,927.77
Banco de Desarrollo Económico y Social de Venezuela	602,385,300.00	566,109,600.00	36,275,700.00
EXIM Bank China	1,216,940,000.00	1,179,395,000.00	37,545,000.00
EXIM Bank India	360,320,220.14	392,191,732.10	-31,871,511.96
Export Import Bank of China	2,433,880,000.00	2,358,790,000.00	75,090,000.00
Export Import Bank of India	213,715,545.72	207,121,999.48	6,593,546.24



Export Import Bank of Korea	1,576,254,972.84	1,434,796,606.27	141,458,366.57
Fondo de Cooperación y Desarrollo Internacional	148,747,898.28	170,139,271.26	-21,391,372.98
Fondo Kuwaití para el Desarrollo Económico Árabe	1,107,772,183.32	1,161,217,364.09	-53,445,180.77
Instituto de Crédito Oficial	1,211,820,287.66	1,333,952,538.97	-122,132,251.31
Kreditanstalt für Wiederaufbau	875,344,486.33	774,646,559.09	100,697,927.24
Petróleos de Venezuela, S.A.	1,812,171,417.22	1,883,205,173.11	-71,033,755.89
<b>Bancos Comerciales u Otras Instit. Financieras</b>	<b>7,101,635,481.41</b>	<b>7,358,439,594.92</b>	<b>-256,804,113.51</b>
American Express International	7,382,018.89	7,154,269.04	227,749.85
Banco Europeo de Inversiones (BEI)	1,344,541,191.29	583,628,492.78	760,912,698.51
Banco Nacional de Desarrollo Económico y Social Brasil	1,264,622,012.62	1,342,330,302.51	-77,708,289.89
Bank of América USA	23,121,860.00	22,408,505.00	713,355.00
Citibank, N.A.	230,488,436.00	335,066,119.50	-104,577,683.50
Credit Suisse AG	608,470,000.00	1,179,395,000.00	-570,925,000.00
Deutsch-Südnam Bank	1,879,517.83	1,821,531.00	57,986.83
ING BANK N.V	368,025,987.61	451,192,107.09	-83,166,119.48
Land Bank of Taiwan	324,517,373.90	366,922,922.96	-42,405,549.06
Mega International Commercial Bank Co.,Ltd.	1,324,339,527.29	1,416,771,421.70	-92,431,894.41
UniCredit Austria AG	1,604,247,555.98	1,651,748,923.34	-47,501,367.36
<b>Proveedores</b>	<b>36,118,973.91</b>	<b>35,004,632.30</b>	<b>1,114,341.61</b>
Laboratorio Bago S.A.	36,118,973.91	35,004,632.30	1,114,341.61
<b>Totales</b>	<b>168,180,202,127.85</b>	<b>159,738,966,999.27</b>	<b>8,441,235,128.58</b>

Las variaciones se deben a:

#### Aumentos:

- Contratación de nuevos Préstamos, con los organismos: Agencia de Cooperación Internacional del Japón y Banco Interamericano de Desarrollo.
- Desembolsos percibidos en la gestión 2018, correspondientes a los Préstamos Contratados en gestiones anteriores y en la gestión actual.
- Registro de desembolsos en modalidad de Pagos y Cargos Directos, regularizados por las Unidades Ejecutoras, correspondientes a la gestión actual.
- Ajustes por fluctuación en el tipo cambio del dólar y otras monedas respecto al Lempira.

### Disminuciones:

- Pagos de Servicio de Deuda Correspondientes a vencimientos de Capital.
- Préstamos Cancelados a los Organismos: Fondo Común para los Productos Básicos y Fondo de Desarrollo Nacional de Venezuela.
- Reclasificación de saldos a la subcuenta 22611 Alivios Externos por convenios que ingresaron al Programa de Conversión de Deuda de Honduras Frente a España

## NOTA 52

### 2231 Otros Pasivos no Corrientes

El saldo que refleja la subcuenta 22311 Ingresos Cobrados por Adelantado de Largo Plazo representa el registro de los Acuerdos de Concesión en el marco de las Alianza Público Privada, bajo el modelo de derecho de uso al operador; donde el Gobierno de Honduras concede al operador el derecho a obtener ingresos por el uso del activo por parte de terceros, y reconoce los ingresos que surgen del intercambio de activos entre el Gobierno de Honduras y el Operador; y también reconoce un pasivo como como la parte no devengada de ingresos que surgen de dicho intercambio, el cual se ira rebajando en la medida que se vayan devengando los ingresos.

Código	Descripción	31/12/2018	31/12/2017	Variación
22311	Ingresos Cobrados por Adelantado de Largo Plazo	4,555,235,264.05	3,292,497,711.81	1,262,737,552.24
<b>Totales</b>		<b>4,555,235,264.05</b>	<b>3,292,497,711.81</b>	<b>1,262,737,552.24</b>

Descripción del Activo/ Construcción en Concesión	Nombre del Proyecto	31/12/2018	31/12/2017	Variación
Aeropuertos de Toncontín de Tegucigalpa, Ramón Villeda Morales de San Pedro Sula, Golosón de la Ceiba y Roatán en Islas de la Bahía	Contrato de Concesión Interairport	59,392,857.75	118,426,217.08	-59,033,359.33
Carretera Goascorán- Villa de San Antonio y Tegucigalpa- San Pedro Sula- Cortes	Corredor Logístico	2,490,454,930.24	2,442,895,011.61	47,559,918.63

Carretera El Progreso-Tela, San Pedro Sula -El Progreso y La Barca-El Progreso	Corredor Turístico	474,394,992.25	540,566,512.47	-66,171,520.22
Red Vial de San Pedro Sula	Siglo XXI	244,844,362.48	190,609,970.65	54,234,391.83
<b>Sub-Total</b>		<b>3,269,087,142.72</b>	<b>3,292,497,711.81</b>	<b>-23,410,569.09</b>
Construcción del Aeropuerto Internacional de Palmerola	Diseño Construcción, Financiamiento, Operación y Mantenimiento del Aeropuerto Internacional de Palmerola	1,286,148,121.33	0.00	1,286,148,121.33
<b>Sub-Total</b>		<b>1,286,148,121.33</b>	<b>0.00</b>	<b>1,286,148,121.33</b>
<b>Totales</b>		<b>4,555,235,264.05</b>	<b>3,292,497,711.81</b>	<b>1,262,737,552.24</b>

Las variaciones se deben a:

#### Aumentos:

- En el proyecto de Corredor Logístico, la variación de L. 47,559,918.63 se debe a los ingresos registrados por la ejecución de enero a diciembre de 2018 por un valor de L. 194,838,999.05, menos el reconocimiento de los ingresos de la gestión 2018, registrados como pasivos diferidos por L. 147,279,080.42
- En el proyecto del Siglo XXI, la variación de L. 54,234,391.83 se debe a los ingresos registrados por la ejecución de enero a diciembre de 2018 por L. 177,276,886.82 menos el reconocimiento de los ingresos de la gestión 2018, registrados como pasivos diferidos por L. 123,042,494.99
- En el proyecto Diseño, Construcción, Financiamiento, Operación y Mantenimiento del Aeropuerto Internacional de Palmerola, la variación de L. 1,286,148,121.33, se debe a los ingresos registrados por las ejecuciones de las gestiones 2016, 2017 y 2018 de L. 1,546,964,211.00 menos el reconocimiento de los ingresos de las gestiones 2017, y 2018 registrados como pasivos diferidos por L. 260,816,089.67

#### Disminuciones:

- En el proyecto de concesión de Aeropuerto la variación de L. -59,033,359.33, se debe que en la gestión 2018 no hubo ingresos por ejecución, y a estos se le restan

el reconocimiento de los ingresos de la gestión 2018, por L. 59,033,359.33 registrados como pasivos diferidos

- En el proyecto de Corredor Turístico, la variación de L. -66,171,520.22 se debe a los ingresos registrados por la ejecución de enero a diciembre de 2018 por un valor de L. 83,485,179.66 menos el reconocimiento de los ingresos de la gestión 2018, registrados como pasivos diferidos por L. 149,656,699.88

El Gobierno de Honduras tiene contratos firmados bajo el modelo de derecho de uso al operador para los siguientes Proyectos:

Descripción del Proyecto	Descripción	Concesionario	Monto de Inversión	Plazo de Concesión	Derechos del Concesionario
<b>Contrato de Concesión Interairport</b>	Aeropuertos de Toncontín de Tegucigalpa, Ramón Villeda Morales de San Pedro Sula, Golosón de la Ceiba y Roatán en Islas de la Bahía	Interairport S. A	L.1,175,297,220.07	20 años	Recibir ingresos por la administración de los 4 aeropuertos
<b>Corredor Logístico</b>	Carretera Goascorán-Villa de San Antonio y Tegucigalpa-San Pedro Sula- Cortes	Concesionaria Vial de Honduras S. A. de C. V.	\$ 121,024,109.99	20 años	Recibir ingresos por peaje durante un plazo de 20 de años.
<b>Corredor Turístico</b>	Carretera El Progreso-Tela, San Pedro Sula -El Progreso y La Barca-El Progreso	Autopistas del Atlántico S. A. de C. V.	L.4,459,063,261.88	30 años	Recibir ingresos por peaje durante un plazo de 30 de años.
<b>Siglo XXI</b>	Red Vial de San Pedro Sula	Consortio SPS Siglo XXI	L.1,845,637,424.82	15 años	Recibir ingresos por peaje durante un plazo de 15 de años.
<b>Aeropuerto Internacional de Palmerola</b>	Diseño Construcción, Financiamiento, Operación y Mantenimiento del Aeropuerto Internacional de Palmerola	Palmerola International Airport S.A de C.V	\$163,259,366.70	30 años	Recibir ingresos por la administración del aeropuerto

## NOTA 53

### 2261 Alivios

El saldo refleja el monto de deuda que proviene del alivio de préstamos del sector externo de largo plazo; y que los fondos de servicio de deuda serán destinados para ejecución de proyectos, de acuerdo con Convenios suscritos con los Organismos Internacionales.

Las condiciones para el acceso a los préstamos aliviados son:

- Evidencia que el presente convenio ha sido suscrito, aprobado y ratificado por el Poder Ejecutivo y el Poder Legislativo del País.
- Evidencia de que el Contrato de Préstamo que se derive de la aplicación del presente Convenio, ha sido suscrito, aprobado y ratificado por el Poder Legislativo del País.
- Que el país este al día con los préstamos y no tenga adeudos vencidos a la fecha de corte, incluyendo intereses devengados, de acuerdo con los registros de los organismos.

Organismo	31/12/2018	31/12/2017	Variación
<b>Multilateral</b>	<b>34,611,266,366.33</b>	<b>35,633,066,110.16</b>	<b>-1,021,799,743.83</b>
Asociación Internacional de Desarrollo	17,472,815,183.17	18,176,185,490.77	-703,370,307.60
Banco Centroamericano de Integración Económica	2,253,423,953.61	2,183,901,378.68	69,522,574.93
Banco Interamericano de Desarrollo	14,295,972,540.98	14,702,098,051.50	-406,125,510.52
Banco Internacional de Reconstrucción y Fomento	516,768,317.96	500,824,995.77	15,943,322.19
Fondo Internacional de Desarrollo Agrícola	38,204,205.72	37,025,530.59	1,178,675.13
The OPEC Fund for International Development	34,082,164.89	33,030,662.85	1,051,502.04
<b>Bilateral</b>	<b>6,121,392,944.90</b>	<b>6,298,881,531.87</b>	<b>-177,488,586.97</b>
Agencia Danesa de Crédito de Exportación (EksportKreditRaadet)	11,659,453.21	12,853,225.28	-1,193,772.07
Agencia Estadounidense para el Desarrollo Internacional	75,760,523.27	95,994,403.34	-20,233,880.07
Banco de Desarrollo Económico y Social de Venezuela	200,420,318.99	194,236,956.73	6,183,362.26
Banco Japonés para la Cooperación Internacional	2,067,879,495.55	2,100,632,162.85	-32,752,667.30

Cassa Depositi e Pestiti Sp.A (Artigiancassa, S.p.A)	861,762,696.08	878,363,029.00	-16,600,332.92
City Bank N.A	1,459,434.04	1,414,407.62	45,026.42
Compagnie Française d'Assurance pour le Commerce Extérieur	56,428,123.89	61,598,968.44	-5,170,844.55
Compañía Española de Seguros de Crédito a la Exportación	191,957,893.96	187,507,159.26	4,450,734.70
Consortio Hazama Mitsui end CO	129,745,644.26	128,894,107.61	851,536.65
Defense Security AA	36,851,035.37	51,205,370.73	-14,354,335.36
EXIM Bank USA	4,212,468.97	4,622,546.71	-410,077.74
Export Development Corporation	24,942,202.17	26,637,928.70	-1,695,726.53
Instituto de Crédito Oficial	667,877,767.39	742,103,665.90	-74,225,898.51
Kawasaki Heavy Industries	157,386,726.07	157,415,265.69	-28,539.62
Kreditanstalt für Wiederaufbau	1,561,296,343.10	1,582,185,850.22	-20,889,507.12
Nederlandse Credietverz.Maatschappij/Atradius Credit Insura	22,544,136.96	23,878,571.81	-1,334,434.85
Servizi Assicurativi del Commercio Estero	49,208,681.62	49,337,911.98	-129,230.36
<b>Totales</b>	<b>40,732,659,311.23</b>	<b>41,931,947,642.03</b>	<b>-1,199,288,330.80</b>

Las variaciones de la subcuenta se deben a:

- Registro del devengado de servicio de deuda por vencimientos de Capital, correspondientes a la gestión 2018.
- Reclasificación de saldos de la subcuenta 22242 Préstamos del Sector Externo de Largo Plazo, por convenios que ingresaron al Programa de Conversión de Deuda de Honduras Frente a España
- Ajustes por fluctuación en el tipo cambio del dólar y otras monedas respecto al Lempira.

## NOTA 54

### 2314 Provisiones Fideicomisos

El saldo corresponde a las provisiones de los fideicomisos: convenio para la administración de línea de crédito para bananeros independientes por L. 299,423.73; contrato de administración de garantía soberana y fiduciaria otorgada por el Gobierno de Honduras por

L. 137,270,422.11, y operación funcionamiento, financiamiento y administración de la propiedad vehicular a nivel nacional por L. 14,992,608.37

Código	Descripción	31/12/2018	31/12/2017	Variación
23141	Provisión Fideicomisos	152,562,454.21	80,496,737.08	72,065,717.13
<b>Totales</b>		<b>152,562,454.21</b>	<b>80,496,737.08</b>	<b>72,065,717.13</b>

La variación en la cuenta se debe al registro de la provisión del fideicomiso convenio para la administración de línea de crédito para bananeros independientes y contrato de administracion de garantia soberana y fiduciaria otorgada por el Gobierno de Honduras.

## NOTA 55

### 3111 Capital

El saldo refleja el patrimonio neto de las instituciones descentralizadas y empresas públicas registrado en base al artículo 100 numeral 2 de la Ley Orgánica de Presupuesto. Ésta Cuenta es afectada únicamente al cierre del ejercicio fiscal vigente.

Código	Descripción	31/12/2018	31/12/2017	Variación
31111	Capital	130,855,646,922.26	122,157,751,054.81	8,697,895,867.45
<b>Totales</b>		<b>130,855,646,922.26</b>	<b>122,157,751,054.81</b>	<b>8,697,895,867.45</b>

La variación de la Cuenta se debe al registro del Patrimonio Neto de las Instituciones Descentralizadas y Empresas Públicas con base en los Estados Financieros al 31 de diciembre de 2018, remitidos a la Contaduría General de la República de acuerdo a las Normas de Cierre del ejercicio vigente.

## NOTA 56

### 3122 Reservas Fideicomisos

El saldo refleja las Reservas de los Fideicomisos: marina mercante, administración e inversión para el programa nacional de reactivación del sector agroalimentario de Honduras, fondo de garantía complementaria del proyecto de competitividad rural, convenio para la administración de línea especial de crédito para bananeros independientes y otros,



el fortalecimiento financiero del productor agropecuario, fondo de garantía soberano, crédito supervisado, programa de crédito agropecuario y la pequeña industria rural, producción de granos básicos, fondo para el desarrollo empresarial de los profesionales agrícolas, cajas rurales, pequeña industria, producción, fondos para la reconversión de fincas productoras de granos básicos.

Código	Descripción	31/12/2018	31/12/2017	Variación
31221	Reservas Fideicomisos	269,697,720.92	307,376,905.43	-37,679,184.51
<b>Totales</b>		<b>269,697,720.92</b>	<b>307,376,905.43</b>	<b>-37,679,184.51</b>

La variación de la cuenta, con relación al 31 de diciembre de 2017, se debe a la disminución en las reservas reflejadas en los Estados Financieros de los Fideicomisos, remitidos por los bancos que administran los fondos.

## NOTA 57

### 3141 Resultados Acumulados de Ejercicios Anteriores

El saldo de L. -133,964,302,291.48 refleja el déficit generado por las diferencias entre los recursos y gastos acumulados de periodos anteriores.

Código	Descripción	31/12/2018	31/12/2017	Variación
31411	Resultados Acumulados de Ejercicios Anteriores	-133,964,302,291.48	-137,746,410,353.86	3,782,108,062.38
<b>Totales</b>		<b>-133,964,302,291.48</b>	<b>-137,746,410,353.86</b>	<b>3,782,108,062.38</b>

La variación de la cuenta se debe a:

- Devolución de Impuestos Tributarios recepcionados de años anteriores en base a resoluciones emitidas por el Servicio de Administración de Rentas, Comisión Presidencial de Administración Tributaria y la Secretaría de Finanzas.
- Registro de asientos manuales para la contabilización de la capitalización de intereses percibidos del Bono Cupón Cero.

- Registro de asientos manuales para contabilización de ingresos y gastos ejecutados en ejercicios anteriores por los fideicomisos suscritos por la Secretaría de Finanzas.
- Regularización de pagos directos recibidos en gestiones anteriores, y que corresponden a convenios de préstamos externos con organismos internacionales.
- Registro de transferencias de equipo según resoluciones emitidas por la Dirección Nacional de Bienes del Estado, que corresponden a gestiones anteriores.
- Regularización de gastos ejecutados con fondos propios y que corresponden a gestiones anteriores.
- Contabilización del inventario de materiales y suministros de gestiones anteriores.

## NOTA 58

### 3142 Resultados del Ejercicio

El saldo de L. 4,804,365,613.74 refleja el superávit entre los Ingresos y Gastos del 01 de enero al 31 de diciembre de 2018.

Código	Descripción	31/12/2018	31/12/2017	Variación
31421	Resultados del Ejercicio	4,804,365,613.74	1,947,396,963.22	2,856,968,650.52
<b>Totales</b>		<b>4,804,365,613.74</b>	<b>1,947,396,963.22</b>	<b>2,856,968,650.52</b>

La variación en la cuenta, con relación al 31 de diciembre de 2017, se debe al aumento en la recaudación de ingresos tributarios.

## NOTA 59

### 51 Ingresos Tributarios

Son ingresos sin contraprestación originados en la potestad soberana del estado de establecer gravámenes, tales como los impuestos sobre la renta, el patrimonio, la producción, la venta, compra o utilización de bienes y servicios que se cargan a los costos

de producción y/o comercialización.

Código	Descripción	31/12/2018	31/12/2017	Variación
<b>511</b>	<b>Impuestos Directos</b>			
5111	Impuesto sobre la Renta	36,061,877,450.01	33,031,095,359.98	3,030,782,090.03
5112	Impuesto sobre la Propiedad	434,684,204.42	343,451,761.46	91,232,442.96
5113	Impuesto sobre Herencias y Legados	5,389.00	5,800.00	-411
5114	Impuesto sobre la Riqueza Neta	277,781,816.69	349,334,776.59	-71,552,959.90
5115	Impuesto sobre la Producción, Consumo y Ventas	58,553,205,726.64	55,633,123,286.40	2,920,082,440.24
5116	Impuesto de Servicios y Actividades Específicas	3,717,846,449.69	3,362,896,472.71	354,949,976.98
5117	Impuestos sobre la Importaciones	4,484,600,888.17	4,244,427,000.76	240,173,887.41
5119	Impuestos por Clasificar	1,514,276,238.96	1,332,637,882.07	181,638,356.89
<b>Totales</b>		<b>105,044,278,163.58</b>	<b>98,296,972,339.97</b>	<b>6,747,305,823.61</b>

Las variaciones se deben a:

#### Aumentos:

- La cuenta 5111 por la recaudación de impuestos sobre la renta, en los rubros renta de personas naturales y jurídicas, retención en la fuente, pagos a cuenta, retención por mora.
- La cuenta 5112 por la recaudación de impuestos sobre la propiedad que gravan la tradición de bienes inmuebles, transferencia de dominio de tierras efectuadas por cooperativas, empresas y otras asociaciones reconocidas por la ley, la transmisión de bienes y sobre donaciones de bienes inmuebles o muebles. que estén situados en Honduras.
- La cuenta 5115 por la recaudación en los rubros, impuestos por producción de cervezas, por el consumo de agua y gaseosas, por el consumo selectivo de vehículos, por boletos de transporte aéreo, aportes atención para los programas sociales y conversión patrimonio vial y del impuesto sobre venta, en aplicación al decreto 278/2013.
- La cuenta 5116 por el aumento en las Contribuciones del 0.2% sobre Transacciones Financieras, Contribuciones sobre Sector Cooperativo, Contribuciones sobre la

Minería, Ecotasa sobre Importaciones de vehículos usados, Impuestos sobre Servicios Turísticos e Impuestos sobre el gas LPG.

- La cuenta 5117 impuestos sobre las importaciones incremento en el rubro de importaciones terrestres y marítimas.
- La cuenta 5119 impuestos por clasificar corresponde al registro de los reparos tributarios y aduaneros en base a la información remitida por Servicio de Administración de Rentas (SAR) y Dirección de Administración de Rentas Aduaneras (DARA), aumenta en relación a Diciembre 2017.

**Disminución:**

- La cuenta 5114 impuesto sobre la riqueza neta por la recaudación del impuesto al activo neto que figuran en el balance general de las personas naturales y jurídicas que tengan el carácter de comerciantes, disminuye con respecto a Diciembre 2017.

**5111 Impuestos Sobre la Renta**

Representa la recaudación del impuesto de personas naturales y jurídicas que grava los ingresos provenientes del capital, del trabajo o de la combinación de ambos.

Este impuesto se aplica a toda clase de rendimiento, ganancia, renta, interés, producto, provecho, participación, sueldo, jornal, honorario y en general cualquier percepción de efectivo, en valores en especies o en crédito que modifique el patrimonio del contribuyente.

**5112 Impuestos Sobre la Propiedad**

Comprende los tributos que gravan la tradición de bienes inmuebles efectuados a título oneroso sobre los activos radicados en el país menos reservas por cuentas a cobrar y depreciaciones acumuladas permitidas por la Ley del Impuesto a la Renta de personas naturales y jurídicas.

Impuesto sobre Tradición de Bienes Inmuebles, creado mediante Decreto No.76 del 9 de abril de 1957. Reformado mediante Decreto No. 17-2010 del 22 de abril del 2010.

### **5113 Impuestos Sobre Herencias y Legados**

Comprende los tributos que gravan la tradición de bienes inmuebles sobre la transmisión de bienes sea por testamento o ab-intestato y sobre donaciones entre vivos de bienes inmuebles o muebles que están situados en Honduras.

### **5114 Impuestos Sobre la Riqueza Neta**

Impuesto que grava la riqueza neta definida como el valor de todas las posesiones de bienes muebles e inmuebles menos las obligaciones incurridas sobre los mismos.

Creado mediante Decreto No. 51-2003 del 10/04/2003.

### **5115 Impuestos Sobre la Producción, Consumo y Ventas**

Esta cuenta representa el Monto de los ingresos recaudados por concepto de la Producción Nacional o Importada, utilizando como base de cálculo el litro o al ser bebidas alcohólicas el grado de alcohol y de los ingresos recaudados por concepto del 15% sobre Ventas de mercaderías o servicios y aguas gaseosas. El 18% cuando se aplique a las bebidas alcohólicas, cerveza, cigarrillos y Boletos aéreos de clase ejecutiva.

El Impuesto Sobre la Producción, Consumo y Ventas fueron Creado mediante Decreto Ley No.3 del 20 de Febrero de 1958 y reformado por Decreto No.051-2003 del 10 de abril de 2003 y el Impuestos Sobre Ventas fue Creado mediante Decreto No.24 del 20 de Diciembre de 1963, Reforma contenida en el Decreto No.51-2003 del 10 de abril del 2002 y Decreto No. 278-2013 Ley de Ordenamiento de las Finanzas Públicas, Control de las Exoneraciones y Medidas Anti evasión del 30 de Diciembre 2013.

### **5116 Impuesto de Servicios y Actividades Especificas**

Impuestos que gravan la producción, extracción, venta, transferencia, arrendamiento o entrega de bienes y prestación de servicio, uso de bienes y permiso para usar bienes o realizar actividades, sin considerar si son de origen nacional o importado y pueden ser aplicados en cualquier etapa de la producción o distribución.

### **5117 Impuestos sobre la Importaciones**

Impuestos que gravan las transacciones que son realizadas con el resto del mundo a través del comercio internacional, son los impuestos por entrada de bienes al país o los servicios

proporcionados por no residentes a residentes. Estos pueden tener el carácter recaudador de ingresos o la finalidad de proteger la producción nacional.

### 5119 Impuestos por Clasificar

Impuestos que son aplicados sobre bases distintas a las descritas en las categorías anteriores o que no han sido identificados plenamente. Se incluyen los intereses y sanciones pecuniarias por falta de pagos o pagos atrasados de impuestos que no son identificados por categoría.

## NOTA 60

### 52 Ingresos no Tributarios

Representa el monto de los Ingresos recaudados por tasas, derechos, cánones, multas, otros no tributarios y confiscaciones.

Código	Descripción	31/12/2018	31/12/2017	Variación
<b>521</b>	<b>Impuestos Indirectos</b>			
5211	Tasas	3,720,760,262.19	3,314,117,465.68	406,642,796.51
5212	Derechos	909,612,025.31	787,388,957.83	122,223,067.48
5213	Cánones y Regalías	1,030,585,645.14	1,063,208,780.55	-32,623,135.41
5214	Multas	566,789,533.30	527,361,753.00	39,427,780.30
5216	Otros no Tributarios	287,902,743.02	2,766,724,755.07	-2,478,822,012.05
	<b>Totales</b>	<b>6,515,650,208.96</b>	<b>8,458,801,712.13</b>	<b>-1,943,151,503.17</b>

Las variaciones se deben a:

#### Aumentos:

- La cuenta 5211 por las recaudaciones en las tasas de marchamos, servicios consulares, papel notarial, servicios de protección a vuelos nacionales, los ingresos vías públicas del fideicomiso registro vehicular y del fideicomiso sistema de administración de la propiedad de Republica de Honduras registrado por el instituto de la propiedad.

- La cuenta 5212 corresponde a ingresos por venta de libretas de pasaportes, tarjetas de identidad de marinos, licencias de conducir y derechos del registro nacional de las personas.
- La cuenta 5214 multas por la recaudación de los ingresos por multas de tránsito recaudadas en el fideicomiso seguridad vial, administrado por BANADESA.

**Disminuciones:**

- La cuenta 5213 cánones y regalías corresponde a la baja de los ingresos de concesiones y frecuencias radioeléctricas y por llamadas al exterior con respecto al 31 de diciembre de 2017.
- La cuenta 5216 otros no tributarios por baja en las recaudaciones de ingresos por multas, subastas, devoluciones de ejercicios fiscales anteriores, dispensas de edictos con respecto al 31 de diciembre 2018.

**5211 Tasas**

Representa el monto de los ingresos recaudados por concepto de los importes pagados por fiscalización, habilitaciones y certificaciones que realiza el Estado, por vías públicas recaudados como fondos propios por el Instituto de la Propiedad a través de los Fideicomisos Registro Vehicular y Registro de la Propiedad.

**5212 Derechos**

Representa el monto de los ingresos recaudados por concepto de Derechos originarios del Estado, como ser concesiones, licencias de conducir, uso de puertos, aeropuertos.

**5213 Cánones y Regalías**

Se aplica por el uso de activos no producidos (recursos naturales). Es el ingreso que percibe el Estado producto de leyes que le adjudican un derecho primario sobre explotaciones de recursos naturales y las explotaciones de yacimientos mineros.

## 5214 Multas

Se registran ingresos por conceptos de multas de infracciones de Ley de Tránsito creado mediante Decreto No.64-98 del 16 de abril 1998, reformado mediante Decreto No.205-2005 de Enero del 2006. Multas por Infracciones a la Ley de Migración y Extranjería según Decreto 208-2003 del 03 de marzo del 2004.

## 5216 Otros No Tributarios

Representa las recaudaciones de ingresos de origen no tributario no incluidos en las categorías anteriores como ser reparos varios, dispensas de edictos, reparos de aduanas, compensación por perdida de activos muebles, subastas.

## NOTA 61

### 53 Ingresos de Operación

Son Ingresos con Contraprestación por Venta de Bienes y Servicios, Ingresos Financieros e Ingresos de no operación.

Código	Descripción	31/12/2018	31/12/2017	Variación
<b>531</b>	<b>Ingresos por Ventas</b>			
5311	Venta de Bienes	106,279,891.45	189,326,838.80	-83,046,947.35
	<b>Sub-Total</b>	<b>106,279,891.45</b>	<b>189,326,838.80</b>	<b>-83,046,947.35</b>
<b>532</b>	<b>Venta de Servicios</b>			
5321	Venta de Servicios	481,262,601.18	509,650,052.28	-28,387,451.10
	<b>Sub-Total</b>	<b>481,262,601.18</b>	<b>509,650,052.28</b>	<b>-28,387,451.10</b>
<b>534</b>	<b>Ingresos Financieros</b>			
5342	Comisiones	0.00	8,265,344.55	-8,265,344.55
	<b>Sub-Total</b>	<b>0.00</b>	<b>8,265,344.55</b>	<b>-8,265,344.55</b>
	<b>Totales</b>	<b>587,542,492.63</b>	<b>707,242,235.63</b>	<b>-119,699,743.00</b>

Las disminuciones en la cuenta se deben a:

- Las cuentas 5311 por la baja en los rubros de venta de Impresos y la venta de Artículos y materiales diversos.
- En la Cuenta 5321 por la baja recaudación en los rubros servicios de vigilancia empresarial e Ingresos de Centros Hospitalarios.



- En la Cuenta 5342 por la baja en las comisiones recibidas por deducciones efectuadas a las Alcaldías Municipales por incumplimiento con los convenios de cooperación para la construcción de viviendas.

### 5311 Venta de Bienes

Representa el monto de los ingresos recaudados por concepto de la venta de impresos, productos agropecuarios y materiales diversos; que son propiedad del Gobierno.

### 5321 Venta de Servicios

Representa el monto de los ingresos recaudados por concepto de la prestación de servicios del Gobierno en: Puertos, impresiones, vigilancia empresarial al sector privado, servicios hospitalarios y educativos, etc.

### 5342 Comisiones

Representa los ingresos recaudado por comisiones en la colocación de títulos y valores internos.

## NOTA 62

### 54 Ingresos de no Operación

Representa el monto de los ingresos percibidos por Intereses por Préstamos y Títulos y Valores y Alquileres.

Código	Descripción	31/12/2018	31/12/2017	Variación
<b>541</b>	<b>Intereses</b>			
5411	Intereses por Prestamos	1,146,837,205.42	634,245,669.90	512,591,535.52
5412	Intereses por Depósitos	20,737,616.02	36,137,538.71	-15,399,922.69
5413	Intereses por títulos valores	759,284,752.39	579,621,883.19	179,662,869.20
	<b>Sub-Total</b>	<b>1,926,859,573.83</b>	<b>1,250,005,091.80</b>	<b>676,854,482.03</b>
<b>542</b>	<b>Alquileres</b>			
5421	Alquileres	15,834,080.57	4,097,451.89	11,736,628.68
	<b>Sub-Total</b>	<b>15,834,080.57</b>	<b>4,097,451.89</b>	<b>11,736,628.68</b>
<b>544</b>	<b>Ingresos Varios de No Operación</b>			
5441	Ingresos Varios de No Operación	5,544,957.81	35,798,248.38	-30,253,290.57
	<b>Sub-Total</b>	<b>5,544,957.81</b>	<b>35,798,248.38</b>	<b>-30,253,290.57</b>
	<b>Totales</b>	<b>1,948,238,612.21</b>	<b>1,289,900,792.07</b>	<b>658,337,820.14</b>

Las variaciones se deben a:

**Aumentos:**

- La cuenta 5411 por registro de intereses sobre préstamo recibidos de la Alcaldía del Distrito Central, de fideicomisos administrados por los diferentes bancos fiduciarios, amortización préstamo Taiwán de capital e intereses, intereses por cobrar a la Empresa Nacional de Energía Eléctrica, por el servicio de deuda en concepto de intereses del Bono Soberano 2017.
- La cuenta 5413 por registro de intereses sobre inversiones recibidos por los diferentes fideicomisos que administran los diferentes bancos fiduciarios y por los intereses en inversiones del Fondo de Conversión de Deuda frente a España (Fase I) administrado por el Banco Centroamericano de Integración Económica (BCIE), Intereses por colocación de títulos a cobrar a la ENEE derivados de la colocación de letras GDH a corto plazo por la colocación del bono soberano del 2017 y Intereses Devengados Generados en Colocación de Bonos mediante Subasta Pública
- La cuenta 5421 por baja en el ingreso de alquileres recibidos de tierras y terrenos, con respecto al 31 de Diciembre 2017.

**Disminuciones:**

- La cuenta 5412 por registro de intereses por Depósitos en cuentas bancarias de los Fideicomisos que administran los diferentes bancos fiduciarios, Intereses Devengados Generados en Colocación de Bonos mediante Subasta Pública y los ingresos por depósitos para el fondo de conversión de deuda administrado por BCIE.
- La cuenta 5441 por la recaudación de Ingreso por venta en subastas con relación al 31 de Diciembre de 2017.

#### **5411 Intereses por Préstamos**

Representa los intereses sobre los préstamos otorgados.

#### **5412 Intereses por Depósitos**

Representa el ingreso percibido por intereses ganados por las cuentas bancarias, que manejan los bancos fiduciarios por diferentes fideicomisos, entre ellos: Acceso al Crédito Agrícola y El Obispo, así como los ingresos en cuentas bancarias de los Fondos de Conversión de Deuda frente a España.

#### **5413 Intereses por Títulos y Valores**

Representa el ingreso percibido por intereses ganados en la venta y refinanciamiento de Títulos y Valores (Bonos) y rendimientos percibidos por diferentes fideicomisos, entre ellos: Fomento de la Micro, Pequeña y Mediana Empresa, Pescadores del Golfo de Fonseca, Proyecto de Acceso al Crédito Agrícola MCA-HONDURAS, Administración e Inversión para el Programa Nacional Para la Reactivación del Sector Agroalimentario de Honduras (FIRSA), Fondo de Garantía Soberano (FOGASO), Áreas Protegidas Proyecto Corazón, Fondo de Garantía Complementaria del Programa Acceso a la Tierra (FONGAC-PACTA) y Programa de Vivienda Ciudadana y Crédito Solidario (PROVICCSOL).

#### **5421 Alquileres**

Representa los ingresos por concepto de alquiler de tierras y terrenos y otros alquileres.

#### **5441 Ingresos Varios de No Operación**

Representa los ingresos producidos por actividades no conexas a la actividad objetivo de la Institución.

### **NOTA 63**

#### **55 Donaciones y Transferencias**

Son los recursos originados en transacciones efectuadas por el sector privado, público y externo, para cubrir gastos de funcionamiento y/o administrativos, sin recibir

contraprestación de bienes y servicios por parte de las instituciones receptoras, sin cargo de devolución.

Código	Descripción	31/12/2018	31/12/2017	Variación
<b>551</b>	<b>Donaciones Corrientes</b>			
5512	Donaciones Corrientes del Sector Externo	26,194,779.85	0.00	26,194,779.85
5513	Donaciones Corrientes del Sector Privado	0.00	340,637.00	-340,637.00
	<b>Sub-Total</b>	<b>26,194,779.85</b>	<b>340,637.00</b>	<b>25,854,142.85</b>
<b>552</b>	<b>Donaciones de Capital</b>			0.00
5521	Donaciones de Capital Recibidas del Sector Público	563,760.00	0.00	563,760.00
5522	Donaciones de Capital Recibidas del Sector Externo	4,417,276,757.07	4,203,805,918.59	213,470,838.48
5523	Donaciones de Capital Recibidas del Sector Privado	0.00	119,779.24	-119,779.24
	<b>Sub-Total</b>	<b>4,417,840,517.07</b>	<b>4,203,925,697.83</b>	<b>213,914,819.24</b>
<b>553</b>	<b>Transferencias Corrientes</b>			0.00
5531	Transferencias Corrientes del Sector Público	1,133,359,888.97	1,826,914,163.55	-693,554,274.58
5533	Transferencias Corrientes del Sector Privado	223,091,053.38	511,174,980.97	-288,083,927.59
	<b>Sub-Total</b>	<b>1,356,450,942.35</b>	<b>2,338,089,144.52</b>	<b>-981,638,202.17</b>
<b>554</b>	<b>Transferencias de Capital</b>			0.00
5541	Transferencias de Capital Recibidas del Sector Público	2,674,147.75	49,261,536.10	-46,587,388.35
5542	Transferencias de Capital Recibidas del Sector Externo	162,804,547.10	116,458,995.52	46,345,551.58
5543	Transferencias de Capital Recibidas del Sector Privado	520,133.00	0.00	520,133.00
	<b>Sub-Total</b>	<b>165,998,827.85</b>	<b>165,720,531.62</b>	<b>278,296.23</b>
	<b>Totales</b>	<b>5,966,485,067.12</b>	<b>6,708,076,010.97</b>	<b>-741,590,943.85</b>

Las variaciones se deben a:

#### Aumentos:

- La cuenta 5512 Donaciones Corrientes del Sector Externo, corresponde a donación del Gobierno de Taiwán (República China Nacionalista) para SF-China Taiwán comisión Esp. Transferencias. del sistema Nac. de salud y Banco Centroamericano de Integración Económica para ayuda emergen. Efecto sequía y escasez HID.HOND.

- La Cuenta 5521 Donaciones de Capital Recibidas del Sector Público, Adquirido en Compra Conjunta por la ONCAE, recibido en Donación por la Comisión Liquidadora de Finanza.
- La cuenta 5522 Donaciones de Capital Recibidas del Sector Externo, recibidas del gobierno de Estados Unidos de América, Agencia Interamericana para el Desarrollo, Comunidad Económica Europea, por Alivio de la Deuda HIPC del Fondo Monetario y Japón, para Proyectos Umbral, Rehabilitación vial, alianza Corredor Seco y los financiados con el Alivio de la Deuda.
- La cuenta 5542 por transferencias de Capital del Sector Externo, corresponde al registro del ingreso de fondos externos provenientes de Comunidad Económica Europea mediante donación para ser ejecutados en el programa Euro+Labor, de la Secretaria del Trabajo, Pago de consultorías y de construcciones y mejoras de bienes de varios programas del Fondo Hondureño de Inversión Social (FHIS) con fondos de la Agencia Internacional para el Desarrollo y Regularización de Fondos transferidos de la Cuenta del Milenio a la Oficina del Tesoro de Estados Unidos de América (OTA) para pago de Servicios de Consultoría de Gestión Administrativa Financiera y Actividades Conexas.
- La cuenta 5543 corresponde al ingreso de fondos del sector privado a la Secretaria de Energía, Recursos Naturales, Ambiente y Minas para compra de materiales y suministros.

**Disminuciones:**

- La cuenta 5513 Donación recibida en gestión 2017 de CARE Internacional un vehículo para la Secretaria de Agricultura y Ganadería.
- La cuenta 5523 Donaciones de Capital Recibidas del Sector Privado, en gestión 2017, por donación de una Fotocopiadora Multifuncional por parte de la Empresa Constructora Cosco, y Equipo de Sonido Modelo por parte de la Empresa Constructora Pinel y Asociados, a la Institución de Fondo Vial.

- La cuenta 5531 Transferencias Corrientes del Sector Público, corresponde a que en gestión 2017 se recibieron transferencias a las instituciones beneficiarias de los Transferencias del gobierno para subsidio del Fideicomiso Comisión Nacional de Vivienda y Asentamientos Humanos (CONVIVIENDA); Áreas Protegidas y Vida Silvestre, Fideicomiso Seguridad Vial, Fideicomiso Plan de Nación y Visión de País, administrado por (BANADESA), Fideicomiso Administración de Garantía Soberana Y Fiduciaria Otorgada Por El Gobierno De Honduras (FOGASO), Fideicomiso de Administración e Inversión para el Programa Nacional para la Reactivación del Sector Agroalimentario de Honduras (FIRSA), Proyecto Corazón Áreas Protegidas, Pobreza Extrema, Fideicomiso Programa de Desarrollo Agro Empresarial para Pequeños y Mediano Productores de Palma Africana (PROPALMA) con respecto a la gestión 2018.
- La cuenta 5533 Transferencias Corrientes del Sector Privado, Correspondiente a transferencias recibida en gestión 2017 de Interairport, Por El Fideicomiso Temporal Para La Administración del Fondo de Protección y Seguridad Poblacional administrado por Banco Central de Honduras (BCH)
- La cuenta 5541 Transferencias de Capital Recibidas del Sector Público en gestión 2017, corresponde a los aportes de las Alcaldías en cumplimiento del convenio AIF-4335-HO, que establece que las municipalidades darán un aporte en efectivo al sector público.

## **552 Donaciones de Capital**

Recursos originados en transacciones efectuadas por el sector privado, público y externo, para el financiamiento y apoyo de proyectos de inversión, sin recibir contraprestación de bienes y servicios por parte de las instituciones receptoras, sin cargo de devolución y para ser aplicadas a erogaciones de capital.

## **553 Transferencias Corrientes**

Son Transferencias corrientes que se reciben de: Sector Público, Sector Externo.

## 554 Transferencias de Capital

Recursos originados en transacciones efectuadas por el sector privado, público y externo, para el financiamiento y apoyo de proyectos de inversión, sin recibir contraprestación de bienes y servicios por parte de las instituciones receptoras, sin cargo de devolución y para ser aplicadas a erogaciones de capital.

## NOTA 64

### 56 Otros Ingresos

Representa los movimientos por las ganancias de diferencial cambiario generadas por la fluctuación en el factor cambiario registrado en la gestión vigente.

Código	Descripción	31/12/2018	31/12/2017	Variación
<b>561</b>	<b>Otros Ingresos</b>			
5611	Ganancias	1,918,335,011.81	2,141,746,498.87	-223,411,487.06
5612	Ingresos Varios	252,793,614.27	139,068,411.94	113,725,202.33
<b>Totales</b>		<b>2,171,128,626.08</b>	<b>2,280,814,910.81</b>	<b>-109,686,284.73</b>

Las variaciones en la cuenta se deben a:

#### Aumento:

- La Cuenta 5612 corresponde a los ingresos por clasificar pendiente de elaborar el cambio de imputación de ingresos de los Alivios de Deuda y por intereses recibidos de la Empresa Nacional de Energía Eléctrica relacionados con el Bono Soberano registrados mediante Pago Entre Cuentas (PEC) y otros ingresos registrados que corresponden a los fideicomisos como ser Fideicomiso de la Dirección General de la Marina Mercante y Apoyo para la Vivienda y el Sector Informal de la Economía (ALBA), El Fideicomiso Cajas Rurales, Fideicomisos Administrados por el Banco Nacional de Desarrollo Agrícola (BANADESA).

#### Disminución:

- La cuenta 5611 por los registros de Fluctuación Cambiaria generada por la revaluación de las cuentas bancarias y Registro de Primas en las colocaciones de Bonos, en relación a la gestión 2017.

## NOTA 65

### 57 Ingresos de Inversión

Representa los movimientos por el reconocimiento de los Ingresos diferidos de la gestión 2018, de los contratos de Concesión.

Código	Descripción	31/12/2018	31/12/2017	Variación
<b>571</b>	<b>Ingresos de Inversión</b>			
5713	Ingresos por Proyectos de Inversión	739,827,724.29	474,458,784.41	265,368,939.88
	<b>Totales</b>	<b>739,827,724.29</b>	<b>474,458,784.41</b>	<b>265,368,939.88</b>

El aumento en la cuenta es por el reconocimiento de los Ingresos diferidos de la gestión 2018, de los contratos de Concesión: construcción y mantenimiento carretera el Progreso - Tela - San Pedro Sula-el Progreso y la Barca-el Progreso (Corredor Turístico); diseño, construcción, administración, financiamiento, mantenimiento y transferencia de las obras de infraestructura y mejoramiento de la red vial de San Pedro Sula (Siglo XXI); construcción y mantenimiento de la carretera tramo Goascorán villa de san Antonio y Tegucigalpa San Pedro Sula Cortés (Corredor Logístico); contrato de concesión a interairports s. a.; y el contrato de concesión para el diseño, construcción, financiamiento, operación y mantenimiento del aeropuerto internacional de Palmerola.

## NOTA 66

### 61 Gastos de Consumo

El saldo representa el gasto de consumo final del Gobierno, incluye todos los gastos corrientes para la adquisición de bienes y servicios; así como las remuneraciones y otros beneficios de los empleados.

Código	Descripción	31/12/2018	31/12/2017	Variación
<b>611</b>	<b>Servicios Personales</b>			
6111	Remuneraciones	46,562,450,964.18	43,922,909,726.34	2,639,541,237.84
	<b>Sub Total</b>	<b>46,562,450,964.18</b>	<b>43,922,909,726.34</b>	<b>2,639,541,237.84</b>
<b>612</b>	<b>Servicios no Personales</b>			
6121	Servicios Básicos	845,627,173.78	594,265,519.29	251,361,654.49
6122	Alquileres y Derechos	288,926,016.68	358,746,876.03	-69,820,859.35
6123	Mantenimiento y Reparación de Bienes	171,443,848.92	283,652,848.55	-112,208,999.63



6124	Mantenimiento y Reparación de Maquinaria y Equipo	151,388,131.81	250,511,550.18	-99,123,418.37
6125	Servicios Técnicos y Profesionales	1,797,543,169.28	1,751,348,523.15	46,194,646.13
6126	Servicios Comerciales y Financieros	982,069,589.82	1,541,787,993.33	-559,718,403.51
6127	Pasajes, Viáticos y otros Gastos de Viaje	275,079,901.71	317,157,669.07	-42,077,767.36
6128	Impuestos, Derechos, Tasas, Gastos Judiciales y Premios	883,685,118.05	902,642,562.48	-18,957,444.43
6129	Otros Servicios no Personales	391,552,294.60	368,340,226.86	23,212,067.74
<b>Sub Total</b>		<b>5,787,315,244.65</b>	<b>6,368,453,768.94</b>	<b>-581,138,524.29</b>
<b>613</b>	<b>Materiales y Suministros</b>			
6131	Materiales y Suministros	3,078,884,162.70	3,506,622,848.76	-427,738,686.06
6132	Materiales y Suministros Diversos	712,194,659.28	757,888,312.04	-45,693,652.76
<b>Sub Total</b>		<b>3,791,078,821.98</b>	<b>4,264,511,160.80</b>	<b>-473,432,338.82</b>
<b>615</b>	<b>Depreciación, Amortización y Agotamiento de Activos No Concesionados</b>			
6152	Depreciación Maquinaria y Equipo	26,005.47	49,196.22	-23,190.75
<b>Sub Total</b>		<b>26,005.47</b>	<b>49,196.22</b>	<b>-23,190.75</b>
<b>616</b>	<b>Deterioros</b>			
6167	Deterioro de Inversiones	10,915,087.12	42,769,377.93	-31,854,290.81
<b>Sub Total</b>		<b>10,915,087.12</b>	<b>42,769,377.93</b>	<b>-31,854,290.81</b>
<b>617</b>	<b>Pérdidas Contingenciales</b>			
6171	Pérdidas	6,937,987,861.20	6,263,591,368.56	674,396,492.64
<b>Sub Total</b>		<b>6,937,987,861.20</b>	<b>6,263,591,368.56</b>	<b>674,396,492.64</b>
<b>619</b>	<b>Baja de Activos</b>			
6191	Baja de Activos	17,460,234.09	69,809,565.22	-52,349,331.13
<b>Sub Total</b>		<b>17,460,234.09</b>	<b>69,809,565.22</b>	<b>-52,349,331.13</b>
<b>Totales</b>		<b>63,107,234,218.69</b>	<b>60,932,094,164.01</b>	<b>2,175,140,054.68</b>

Las variaciones se deben a:

#### Aumentos:

- En la cuenta 6111 por el registro de gastos por: sueldos a personal permanente, de contrato y jornales, vacaciones; aportes patronales a los institutos de previsión; y gastos de representación, solicitados por Instituciones y Embajadas de Honduras.
- La cuenta 6121 por el registro de gastos de energía eléctrica, telefonía fija y celular y servicio agua potable, correspondientes a la gestión actual, y registro de deuda por consumo de energía eléctrica que el Instituto nacional Penitenciario mantiene desde la gestión 2010 al 2017.

- La Cuenta 6125 por el registro de gastos de la ejecutados por la Secretaría de Desarrollo e Inclusión Social en los programas del Fideicomiso para la Administración del Fondo de Solidaridad y Protección Social Para la Reducción de la Pobreza Extrema.
- En la Cuenta 6129 por gastos ejecutados por los fideicomiso: comisión nacional de vivienda y asentamiento humanos, apoyo para vivienda y sector informal de la economía, pequeña industria, fondo para el desarrollo empresarial de los profesionales agricolas y seguridad vial.
- En la cuenta 6171 por el registro de la fluctuación cambiaria generada en la revaluación de las cuentas bancarias y las colocaciones de bonos y préstamos contratados en moneda extranjera; y registro de pérdida en venta de activos fijos, por venta en subasta pública, según resoluciones emitidas por la Dirección Nacional de Bienes del Estado.

**Disminuciones:**

- La Cuenta 6122, con relación al 31 de diciembre de 2017, bajó el gasto ejecutado por la Secretaría de Finanzas, la Secretaría de Defensa Nacional y el Tribunal Supremo Electoral, en concepto de alquiler de edificios.
- En la Cuenta 6123 por le pago de gastos de mantenimiento y reparación, ejecutados por las Instituciones de la Administración Central.
- En la Cuenta 6124 por el pago de mantenimiento y reparacion de vehiculos, aire acondicionado y elevadores; y reacondicionamiento de la fábrica de tarjetas y el datacenter del sistema de identificacion del Registro Nacional de las Personas.
- La Cuenta 6126, con relación al 31 de diciembre de 2017, bajó el gasto en concepto de comisiones pagadas al Banco Central de Honduras (BCH) por la administración de las cuentas bancarias.

- En la Cuenta 6127, con relación al 31 de diciembre de 2017, bajó el de gastos de viáticos ejecutados por las Instituciones de la Administración Central.
- En la Cuenta 6128 por el pago de salarios dejados de percibir según sentencias del juzgado de letras del trabajo, tasas municipales, aduaneras, vehiculares y de vigilancia, matricula de vehiculos, pago de impuesto sobre ventas y tasas por vigilancia.
- La Cuenta 6131, con relación al 31 de diciembre de 2017 bajó el consumo de materiales y suministros en las Instituciones de la Administración Central.
- La Cuenta 6132, con relación al 31 de diciembre de 2017, la Secretaría de Defensa Nacional ejecutó menos gastos de materiales y suministros diversos.
- En la Cuenta 6152 el gasto de depreciación de equipo de informática del Fideicomiso Administración e Inversión para el Programa Nacional para la Reactivación del Sector Agroalimentario de Honduras, bajó con relación al 31 de diciembre de 2018.
- En la Cuenta 6167 el deterioro en inversiones del fideicomiso marina mercante, con relación al 31 de diciembre de 2017 es menor.
- En la cuenta 6191, con relación al 31 de diciembre de 2017 bajó el registro de pérdida en baja de bienes, por descargos definitivos de según resoluciones emitidas por la Dirección Nacional de Bienes del Estado.

### **611 Servicios Personales**

Representa las retribuciones y Contribuciones Patronales, del personal que desempeña cargos de carácter Permanente y de Contrato en las distintas Instituciones del Gobierno, y se clasifican en las siguientes categorías:

- Sueldos y Salarios.

- Contribuciones Patronales.
- Prestaciones Sociales.
- Dietas.
- Gastos de Representación.

### **612 Servicios No Personales**

Representa las asignaciones para pagos de Servicios Públicos, Alquiler de Inmuebles, así como los servicios utilizados en los procesos productivos de Instituciones que desarrollan actividades de carácter comercial, y se clasifican en las siguientes categorías:

- Servicios Básicos
- Alquileres y Derechos
- Mantenimiento y Reparación de Bienes
- Mantenimiento y Reparación de Maquinaria y Equipo
- Servicios Técnicos y Profesionales
- Servicios Comerciales y Financieros
- Pasajes, Viáticos y Otros Gastos de Viaje
- Impuestos
- Otros Servicios no Personales

### **613 Materiales y Suministros**

Representa los Bienes que consumen las Instituciones del Sector Público, incluidos los materiales que se destinan a conservación y reparación de bienes de capital. Incluye los Bienes que se adquieren para su transformación o adjudicación posterior por aquellas Instituciones que desarrollan actividades de carácter comercial, industrial o de servicios.

Las principales características que deben reunir los Bienes comprendidos en esta Cuenta Contable, es que por su naturaleza estén destinados al consumo final o intermedio, y que el tiempo de utilización sea dentro del Ejercicio Fiscal. Se clasifican en las siguientes categorías:

- Productos Alimenticios y Agropecuario
- Textiles y Vestuarios

- Productos de Papel de Cartón e Impresos
- Productos de Cuero y Caucho
- Productos Químicos
- Productos Minerales no Metálicos

#### **615 Depreciación, Amortización y Agotamiento de Activos No Concesionados**

Representa las Depreciaciones en Equipo de Informática del Fideicomiso Administración e Inversión para el Programa Nacional para la Reactivación del Sector Agroalimentario de Honduras (FIRSA).

#### **616 Deterioros**

Representa el Deterioro en Inversiones del Fideicomiso de Administración e Inversión para el Programa Nacional para la Reactivación del Sector Agroalimentario de Honduras (FIRSA).

#### **617 Pérdidas Contingenciales**

Representa las pérdidas en diferencia de cambio derivadas de la fluctuación cambiaria de la moneda nacional con respecto a las diferentes monedas de otros países.

#### **619 Baja de Activos**

Representa las pérdidas por descargos definitivos de bienes, realizados por las Instituciones de la Administración Central.

### **NOTA 67**

#### **62 Gastos Financieros de Corto Plazo**

Representa el gasto en la venta de Títulos (Letras) y contratación de préstamos, con vencimiento menor a doce meses.

<b>Código</b>	<b>Descripción</b>	<b>31/12/2018</b>	<b>31/12/2017</b>	<b>Variación</b>
<b>621</b>	<b>Gastos Financieros de Corto Plazo</b>			
6211	Intereses de Títulos y Valores de Corto Plazo	6,079,802.74	24,381,855.10	-18,302,052.36
6212	Pérdidas en Venta de Títulos y valores	3,404,340.96	2,960,127.70	444,213.26
6213	Descuento en Venta de Bonos	0.00	124,189,180.26	-124,189,180.26
<b>Sub Total</b>		<b>9,484,143.70</b>	<b>151,531,163.06</b>	<b>-142,047,019.36</b>

<b>622</b>	<b>Intereses de Préstamos Interno de Corto Plazo</b>			
6221	Intereses de Préstamos del Sector Privado de Corto Plazo	16,286,331.82	43,516,944.46	-27,230,612.64
6224	Comisiones y Gastos de Endeudamiento Público de Corto Plazo	0.00	4,141,746.51	-4,141,746.51
<b>Sub Total</b>		<b>16,286,331.82</b>	<b>47,658,690.97</b>	<b>-31,372,359.15</b>
<b>Totales</b>		<b>25,770,475.52</b>	<b>199,189,854.03</b>	<b>-173,419,378.51</b>

Las variaciones en la cuenta se deben a:

**Aumento:**

- La cuenta 6212 por el otorgamiento de descuentos en la colocación de Bonos del Gobierno de Honduras.

**Disminuciones:**

- En la cuenta 6211, con relación al 31 de diciembre de 2017, bajó el gasto de intereses ejecutados por el fideicomiso administracion del registro de la propiedad vehicular a nivel nacional.
- En la cuenta 6213, con relación al 31 de diciembre de 2017, no se otorgaron descuentos en la colocacion de títulos y valores.
- En la cuenta 6221, con relación al 31 de diciembre de 2017, bajo el gasto de intereses sobre préstamo contratado por los Fideicomisos.
- En la cuenta 6224, con relación al 31 de diciembre de 2017, no se registraron comisiones en la colocacion de títulos y valores.

**NOTA 68**

**63 Gastos Financieros de Largo Plazo**

Representa el gasto devengado de intereses y comisiones sobre préstamos contratados y la venta de Títulos y Valores, con vencimiento mayor a doce meses.

Código	Descripción	31/12/2018	31/12/2017	Variación
<b>631</b>	<b>Intereses por Títulos y Valores de Largo Plazo</b>			
6311	Intereses por Títulos y Valores de Largo Plazo	9,694,096,074.29	8,571,798,955.18	1,122,297,119.11
	<b>Sub Total</b>	<b>9,694,096,074.29</b>	<b>8,571,798,955.18</b>	<b>1,122,297,119.11</b>
<b>632</b>	<b>Intereses de Préstamos Internos de Largo Plazo</b>			
6321	Intereses de Préstamos del Sector Privado de Largo Plazo	14,555,752.89	73,487,055.17	-58,931,302.28
6322	Intereses de Préstamos del Sector Publico de Largo Plazo	38,432,753.66	34,155,411.95	4,277,341.71
6323	Comisiones y Gastos de Endeudamiento Público de Largo Plazo	1,085,927,231.41	999,563,713.43	86,363,517.98
6325	Intereses, Comisiones y Otros Gastos de Deuda Pública Externa de Largo Plazo	6,746,642,661.66	5,879,309,797.51	867,332,864.15
	<b>Sub Total</b>	<b>7,885,558,399.62</b>	<b>6,986,515,978.06</b>	<b>899,042,421.56</b>
	<b>Totales</b>	<b>17,579,654,473.91</b>	<b>15,558,314,933.24</b>	<b>2,021,339,540.67</b>

Las variaciones se deben a:

#### Aumentos:

- En la cuenta 6311, por el registro de intereses derivados de la deuda pública interna de la Administración Central.
- La cuenta 6322 por el registro de intereses del contrato de credito entre la Secretaría de Finanzas y el Banco Financiera Comercial Hondureña S.A. (Banco FICOHSA), según Decreto Ejecutivo No. 154-2015.
- La cuenta 6323 por el registro de comisiones derivados de la deuda pública interna de la Administración Central.
- En la Cuenta 6325 es por el registro de gasto de intereses y comisiones de préstamos de deuda externa, e intereses y comisiones por alivios de deuda externa.

#### Disminución:

- En la cuenta 6321 se debe a que en la presente gestión no se han pagado intereses por los préstamos contratados por el fideicomiso temporal para la administracion del fondo de proteccion y seguridad poblacional.

## NOTA 69

### 64 Donaciones, Transferencias y Subsidios

Representa la donaciones, trasferencias y subsidios otorgados por el la Administración Central para gastos de funcionamiento y/o administrativos y para el financiamiento y apoyo de proyectos de inversión, las que están contempladas en el Presupuesto General de Ingresos y Egresos de la República, amparados en la Ley Orgánica del Presupuesto, y su Reglamento, así como decretos aprobados por el poder legislativo, y en Consejo de Ministros.

Código	Descripción	31/12/2018	31/12/2017	Variación
<b>641</b>	<b>Donaciones Corrientes</b>			
6411	Donaciones Corrientes al Sector Público	239,140,239.52	0.00	239,140,239.52
6412	Donaciones Corrientes al Sector Externo	3,959,715.97	0.00	3,959,715.97
6413	Donaciones Corrientes al Sector Privado	0.00	47,186,488.56	-47,186,488.56
	<b>Sub Total</b>	<b>243,099,955.49</b>	<b>47,186,488.56</b>	<b>195,913,466.93</b>
<b>642</b>	<b>Donaciones de Capital al Sector Público</b>			
6421	Donaciones de Capital al Sector Público	1,681,606.10	0.00	1,681,606.10
6422	Donaciones de Capital al Sector Externo	0.00	36,050,110.97	-36,050,110.97
	<b>Sub Total</b>	<b>1,681,606.10</b>	<b>36,050,110.97</b>	<b>-34,368,504.87</b>
<b>643</b>	<b>Transferencias Corrientes</b>			
6431	Transferencias Corrientes al Sector Público	9,538,049,518.21	8,593,103,847.57	944,945,670.64
6432	Transferencias Corrientes al Sector Externo	293,288,190.83	184,224,929.81	109,063,261.02
6433	Transferencias Corrientes al Sector Privado	11,518,786,158.80	14,701,747,270.38	-3,182,961,111.58
	<b>Sub Total</b>	<b>21,350,123,867.84</b>	<b>23,479,076,047.76</b>	<b>-2,128,952,179.92</b>
<b>644</b>	<b>Transferencias de Capital</b>			
6441	Transferencias de Capital al Sector Público	7,216,352,609.54	6,536,541,306.30	679,811,303.24
6443	Transferencias de Capital al Sector Privado	1,087,841,643.49	492,602,394.06	595,239,249.43
	<b>Sub Total</b>	<b>8,304,194,253.03</b>	<b>7,029,143,700.36</b>	<b>1,275,050,552.67</b>
<b>645</b>	<b>Subsidios Corrientes</b>			
6451	Subsidios Corrientes al Sector Público	72,105,337.00	89,995,561.00	-17,890,224.00
6452	Subsidios Corrientes al Sector Privado	196,958,369.92	468,376,244.84	-271,417,874.92
	<b>Sub Total</b>	<b>269,063,706.92</b>	<b>558,371,805.84</b>	<b>-289,308,098.92</b>
<b>646</b>	<b>Subsidios de Capital</b>			
6461	Subsidios de Capital al Sector Público	15,000,000.00	30,315,000.00	-15,315,000.00
	<b>Sub Total</b>	<b>15,000,000.00</b>	<b>30,315,000.00</b>	<b>-15,315,000.00</b>
	<b>Totales</b>	<b>30,183,163,389.38</b>	<b>31,180,143,153.49</b>	<b>-996,979,764.11</b>



Las variaciones se deben a:

**Aumentos:**

- La subcuenta 6411 por la donación de pozos de agua, a diferentes municipios de Honduras, construidos por la Unidad Administradora de Proyectos de la Secretaría de Finanzas.
- En la subcuenta 6412 por el registro de las transferencias otorgadas por: la Secretaría de Agricultura y Ganadería para el Instituto Interamericano de Cooperación para la Agricultura (IICA) para la ejecución de proyectos bajo el convenio asistencia técnica y administración de fondos provenientes de la donación de productos agrícolas en el programa de alimentos para el progreso 2015, suscrito entre la Secretaría de Agricultura y Ganadería (SAG) y la Secretaría de Finanzas (SEFIN); y por la Secretaría de Educación a la Organización de las Naciones Unidas para la Educación, la Ciencia y la Cultura UNESCO.
- La subcuenta 6421 por el registro de los gastos del programa CONVIVIR, ejecutado por el Fondo Hondureño de Inversión Social, a favor de los municipios de Gracias, Lempira y Siguatepeque, Comayagua.
- En la cuenta 6431 por el pago de transferencias a: Instituto Nacional Agrario, Escuela de Ciencias Forestales, Universidad de Agricultura, Instituto Nacional de Formación Profesional para gastos de funcionamiento; a la mancomunidad del parque nacional Montaña Celaque para el proyecto de fomento al turismo en el parque nacional; y al Instituto Hondureño de Turismo a los ingresos por la recaudación de la tasa de servicios turísticos.
- En la cuenta 6432 por transferencias otorgadas a: el Instituto Centroamericano de Administración Pública y a la Organización Mundial de Aduanas.
- En la cuenta 6441 los gastos ejecutados por el fideicomiso tasa de seguridad poblacional, bajaron con relación al 31 de diciembre de 2017.

- En la cuenta 6443 por el registro transferencias por la Cuenta del Desafío del Milenio-Honduras por servicios de consultoría para la Alianza para el Corredor Seco, y los gastos ejecutados por el fideicomiso temporal para la administración del fondo de protección y seguridad poblacional.

#### **Disminuciones:**

- En la cuenta 6413, con relación al 31 de diciembre de 2017, no se otorgaron donaciones de Asistencia Social.
- En la cuenta 6422, con relación al 31 de diciembre de 2017, no se han registrado donaciones de capital para el sector externo.
- La cuenta 6433 por transferencias pagadas por: la Comisión Permanente de Contingencias para cubrir gastos operativos del programa 911 y gastos del proyecto de construcción de hangar logístico en COPECO Central para la atención de emergencias, y por la Secretaría de Infraestructura y Servicios Públicos para el pago de los ingresos mínimos garantizados (IMAG) en el Acuerdo de Concesión del Corredor Turístico, que son pagados al concesionario debido a las protestas sociales realizadas en el peaje de San Manuel, Cortés.
- En la cuenta 6451, con relación con el 30 de noviembre de 2017, la Secretaría de Infraestructura, y Servicios Públicos otorgó menos subsidio a la Empresa de Correos de Honduras.
- La cuenta 6452 los gastos ejecutados por el fideicomiso comisión nacional de vivienda y asentamientos humanos (CONVIVIENDA) bajaron, con relación al 31 de diciembre de 2017.
- En la cuenta 6461 los desembolsos realizados a la Empresa Nacional de Energía Eléctrica en concepto de aporte de capital para el financiamiento de proyecto de electrificación rural bajaron, con relación al 31 de diciembre de 2017.

## NOTA 70

### 65 Otros Gastos

Representa las Transferencias Corrientes de Fondos del Poder Judicial, Ministerio Público, Congreso Nacional y la Presidencia de la República.

Código	Descripción	31/12/2018	31/12/2017	Variación
<b>651</b>	<b>Otros Gastos</b>			
6513	Otros Gastos Corrientes	6,183,591,624.06	7,290,270,228.00	-1,106,678,603.94
6514	Otros Gastos de Capital	1,089,371,099.57	1,108,857,490.00	-19,486,390.43
<b>Totales</b>		<b>7,272,962,723.63</b>	<b>8,399,127,718.00</b>	<b>-1,126,164,994.37</b>

Las disminuciones se deben a:

- En la cuenta 6513 los gastos de funcionamiento ejecutados por el Congreso Nacional, el Poder Judicial, el Ministerio Público y la Presidencia de la República, disminuyeron en relación al 31 de diciembre de 2017.
- En la cuenta 6514 los gastos ejecutados por el Congreso Nacional, el Poder Judicial y el Ministerio Público disminuyeron en relación al 31 de diciembre de 2017.

## NOTA 71

### Pasivos Contingentes

Los pasivos contingentes son:

1. Una obligación posible, surgida a raíz de sucesos pasados, cuya existencia ha de ser confirmada por eventos futuros que no están enteramente bajo el control del Gobierno;
2. La obligación presente que no es probable que requiera una salida de recursos, o que el importe de la obligación no puede ser medido de forma fiable.

Los pasivos contingentes no se registran en los Estados Financieros, pero requieren de revelación; y pueden ser clasificados en las siguientes categorías:

## 1. Pasivos que no son consecuencia de obligaciones contractuales tales como Demandas Judiciales, Desastres Naturales.

### Inventario de Demandas Firmes

De acuerdo con el Informe remitido por la Procuraduría General de la República, conteniendo detalle de las demandas promovidas por y contra el Estado de Honduras con sentencias firmes al 31 de diciembre de 2018, dictadas por los Juzgados de Letras del Contencioso Administrativo y Letras del Trabajo, se presentan las siguientes sentencias definitivas con carácter firme:

Descripción	Sentencias al Estado		Total	Porcentaje
	Favorable	Desfavorable		
Laboral	1	47	48	76.2%
Contencioso Administrativo	5	10	15	23.8%
<b>Total</b>	<b>6</b>	<b>57</b>	<b>63</b>	<b>100%</b>
Porcentaje	9.5%	90.5%	100%	

De acuerdo a la tabla anterior, durante 2018 se presentaron 63 demandas con sentencia firme, de los cuales el 76.2% son Laborales y el 23.8% en lo Contencioso Administrativo.

Del total de procesos que llegaron a su fin durante 2018, solamente 6 procesos fueron favorables al Estado de Honduras (9.5%).

### Demandas Firmes y su Cuantía

De las 63 demandas con sentencia firme, 57 le generan un costo al Estado de Honduras. Sin embargo, en la información suministrada por la Procuraduría General de la República, de las 57 sentencias condenatorias al Estado de Honduras 33 no presentan una cuantía determinada.

Descripción	Sentencias al Estado		Total	Porcentaje	Monto a Pagar Determinado
	Determinada	Indeterminada			
Laboral	21	26	47	82.5%	29,485,349.03
Contencioso Administrativo	3	7	10	17.5%	6,296,838.43
<b>Total</b>	<b>24</b>	<b>33</b>	<b>57</b>	<b>100%</b>	<b>35,782,187.46</b>
Porcentaje	42.1%	57.9%	100%		

Según los datos proporcionados por la Procuraduría General de la República, el monto determinado en las demandas judiciales suma L. 35,782,187.46

### Inventario de Demandas con Sentencia Firme por Institución

La Secretaría de Infraestructura y Servicios Públicos y la Secretaría de Salud son las que más sentencias firmes tienen con 13 cada una, representando entre ambas el 41.2% de las demandas con sentencia firme.

Institución	Laboral				Contencioso Administrativo				Total			
	Sentencia al Estado		Total	%	Sentencia al Estado		Total	%	Sentencia al Estado		Total	%
	Fav.	Desf			Fav.	Desf			Fav.	Desf		
Presidencia de la República	0	1	1	2.10%	1	0	1	6.70%	1	1	2	3.20%
Fondo Vial	0	1	1	2.10%	0	0	0	0.00%	0	1	1	1.60%
Secretaría de Infraestructura y Servicios Públicos	0	10	10	20.80%	1	2	3	20.00%	1	12	13	20.60%
Instituto de la Propiedad	0	2	2	4.20%	0	1	1	6.70%	0	3	3	4.80%
Instituto Nacional de Migración	0	1	1	2.10%	0	0	0	0.00%	0	1	1	1.60%
Secretaría de Energía, Recursos Naturales, Ambiente y Minas	0	4	4	8.30%	0	0	0	0.00%	0	4	4	6.30%
Ministerio Público	0	1	1	2.10%	0	1	1	6.70%	0	2	2	3.20%
Programa Nacional de Desarrollo Rural y Urbano Sostenible	0	1	1	2.10%	0	0	0	0.00%	0	1	1	1.60%
Secretaría de Agricultura y Ganadería	0	1	1	2.10%	1	1	2	13.30%	1	2	3	4.80%
Secretaría de Defensa	0	1	1	2.10%	0	0	0	0.00%	0	1	1	1.60%
Secretaría de Desarrollo Económico	0	3	3	6.30%	0	0	0	0.00%	0	3	3	4.80%
Secretaría de Educación	0	3	3	6.30%	0	0	0	0.00%	0	3	3	4.80%
Secretaría de Finanzas	0	1	1	2.10%	0	0	0	0.00%	0	1	1	1.60%
Secretaría de Gobernación, Justicia y Descentralización	0	2	2	4.20%	0	0	0	0.00%	0	2	2	3.20%
Secretaría de Salud	1	11	12	25.00%	0	1	1	6.70%	1	12	13	20.60%
Secretaría de Seguridad	0	1	1	2.10%	2	0	2	13.30%	2	1	3	4.80%
Secretaría del Trabajo y Seguridad Social	0	1	1	2.10%	0	0	0	0.00%	0	1	1	1.60%
Secretaría de Desarrollo e Inclusión Social	0	2	2	4.20%	0	0	0	0.00%	0	2	2	3.20%
Hospital Escuela	0	0	0	0.00%	0	1	1	2.10%	0	1	1	1.60%

Instituto de Acceso a la Información Pública	0	0	0	0.00%	0	1	1	2.10%	0	1	1	1.60%
Secretaría de Coordinación General de Gobierno	0	0	0	0.00%	0	1	1	2.10%	0	1	1	1.60%
Secretaría de Cultura, Artes y Deportes	0	0	0	0.00%	0	1	1	2.10%	0	1	1	1.60%
<b>Total</b>	<b>1</b>	<b>47</b>	<b>48</b>	<b>100.00%</b>	<b>5</b>	<b>10</b>	<b>15</b>	<b>100%</b>	<b>6</b>	<b>57</b>	<b>63</b>	<b>100%</b>
Porcentaje	2.10%	97.90%	100.00%		33.30%	66.70%	100%		9.50%	90.50%	100.00%	

## 2. Las obligaciones que resultan de los contratos u otras acciones legales del estado, tales como Garantías Gubernamentales, Asociaciones Público - Privadas, Garantías de Sub - Nacionales y Empresas Públicas

Proyecto	Descripción del Proyecto	Tipo de Compromiso	Descripción de Términos
Corredor Logístico	Es un acuerdo adjudicado a la concesionaria Vial Honduras S.A. de CV para la construcción, operación y mantenimiento de un peaje en los tramos de Goascorán-Villa de San Antonio y Tegucigalpa- San Pedro Sula-Puerto Cortes. Este acuerdo es un modelo de la concesión de un derecho al operador	Ingresos Mínimos Anuales Garantizados(IMAG)	Garantiza ingresos de peajes al concesionario privado por 15 años en montos que varían de \$ 18,213,652 a \$ 33,225,280 iniciando en 2015 a 2029
Carretera Obispo	Es un contrato de Servicios adjudicado a la Constructora William y Molina SA de CV para la construcción de la carretera el Obispo-Empalme con carretera a la Esperanza, Rehabilitación San Miguelito-San Juan, Bacheo San Juan-Gracias, Santa Rosa de Copan y mantenimiento de la Carretera desde la Esperanza hasta Santa Rosa de Copan.	Es una garantía financiera	Por medio del decreto 190-2014 que autoriza hasta un total de L. 205,000,00 en garantías soberanas pero lo ejecutado es por la obligación que tiene el gobierno como aporte de L. 125,000,000
Corredor Turístico	Es un acuerdo adjudicado al Consorcio Autopistas del Atlántico para la construcción, operación y mantenimiento de un peaje de El Progreso-Tela. Este acuerdo es un modelo de la concesión de un derecho al operador	Ingresos Mínimos Anuales Garantizados(IMAG)	Garantiza ingresos de peajes al concesionario privado por 16 años en montos que varían de \$ 22,911,216.00 a \$ 53,765,567.00
Siglo XXI	Es un contrato adjudicado al Consorcio S.P.S SIGLO XXI para la Construcción, Administración, Financiamiento, Mantenimiento y Transferencias de las Obras de Infraestructura y Mejoramiento de la Red Vial de San Pedro Sula. Este acuerdo es un Modelo de Concesión del Derecho de Uso al Operador	Ingresos Mínimos Anuales Garantizados(IMAG)	Garantiza Ingresos de Peaje al Concesionario por 15 Años, con garantías a favor del Estado, con un Monto referencial de la inversión de L.1,845,637,424.82, iniciando en 2015-2029

Aeropuerto Internacional de Palmerola	Es un contrato adjudicado a Palmerola Internacional Airport S.A para el Diseño, Construcción, Financiamiento, Operación y, Mantenimiento del Aeropuerto. Este acuerdo es un Modelo de Concesión del Derecho de Uso al Operador	Contingentes Implícita por terminación de Contrato	Por medio del decreto ejecutivo 016-2016 tiene garantías de cumplimiento del contrato del 5% del Monto referencial de \$ 87,148,311.90; garantía de cumplimiento de construcción de obras 10% del monto referencial y garantía de expropiaciones
Centro Cívico Gubernamental	Es un Contrato adjudicado al Concesionario "Desarrolladora y Operadora de Infraestructura de Honduras S.A. de C.V.; para el Diseño y Construcción de las Obras, Conservación de los Edificios; bajo la modalidad de Fideicomiso administrado por Banco LAFISE	Contingentes Implícita por terminación de Contrato	Por medio del decreto ejecutivo PCM-062-2013 y Decreto Legislativo No 307-2013 tiene garantías de cumplimiento del contrato ; con un Monto de Inversión Referencial \$ 213,143,840.00

## **NOTAS AL ESTADO DE CAMBIOS EN LOS ACTIVOS NETOS/ PATRIMONIO NETO AL 31 DE DICIEMBRE DE 2018**

El Estado de Cambios en los Activos Netos/ Patrimonio Neto al 31 de diciembre de 2018, refleja el incremento o disminución sufrido en los activos netos durante el período. El cambio global en los activos netos/patrimonio representa el importe total de los resultados (ahorro o desahorro) del período, otros ingresos y gastos reconocidos directamente como cambios en los activos netos/patrimonio.

### **NOTA 1**

#### **Cambios en políticas Contables/ Corrección de Errores**

El valor de L. 1,834,711,099.16 refleja el superavit generado por las diferencias entre los recursos y gastos acumulados de periodos anteriores, y los ajustes a operaciones contables registrados del 01 de enero al 31 de diciembre de 2018, por: devolución de impuestos tributarios recepcionados de años anteriores, contabilización de ingresos y gastos ejecutados en ejercicios anteriores por los fideicomisos suscritos por la Secretaría de Finanzas, regularización de pagos directos recibidos en gestiones anteriores, registro de transferencias de equipo según resoluciones emitidas por la Dirección Nacional de Bienes del Estado, que corresponden a gestiones anteriores, etc.

### **NOTA 2**

#### **Incremento/ Disminución de Capital**

El valor de L. 8,697,895,867.45 refleja el incremento en la cuenta contable 3111 Capital por el registro del Patrimonio Neto de las Instituciones Descentralizadas y Empresas Públicas con base en los Estados Financieros al 31 de diciembre de 2018, remitidos a la Contaduría General de la República de acuerdo a las Normas de Cierre del ejercicio vigente.



### **NOTA 3**

#### **Incremento/ Disminución de Reservas**

El valor de L. -37,679,184.51 refleja la disminución en la cuenta contable 3122 Reservas de Fideicomisos por el registro de las Reservas de los Fideicomisos: Marina Mercante, Administración e Inversión para el Programa Nacional de Reactivación del Sector Agroalimentario de Honduras (FIRSA), Fondo de Garantía Complementaria del Proyecto de Competitividad Rural (FONGAC-COMRURAL), Convenio para la Administración de Línea Especial de Crédito para Bananeros Independientes y Otros (FONBAIN), el Fortalecimiento Financiero del Productor Agropecuario (FORFIPA), Fondo de Garantía Soberano (FOGASO).

### **NOTA 4**

#### **Resultados del Período**

El valor de L. 4,804,365,613.74 corresponde al Superávit entre los Ingresos y Gastos del 01 de enero al 31 de diciembre de 2018.

## NOTAS AL ESTADO DE FLUJOS DE EFECTIVO

### AL 31 DE DICIEMBRE DE 2018

El Estado de Flujos de Efectivo al 31 de diciembre de 2018, por actividades de operación, inversión y financiamiento se presenta por el método Indirecto, en que el resultado (ahorro y desahorro) se corrige por los efectos de las transacciones no monetarias, por todo tipo de partidas de pago diferido o acumulaciones (o devengos) de cobros o pagos de operación en efectivo pasados o futuros y las partidas de ingresos o gastos asociadas con flujos de efectivo de inversión o financiamiento.

#### I. FLUJOS DE EFECTIVO POR ACTIVIDADES DE OPERACIÓN

##### A. INCREMENTOS

#### NOTA 1

En la Cuenta 2115 Donaciones, Transferencias y Subsidios el valor que refleja la variación de L. 428,299,606.14 representa el incremento de efectivo por deudas pendientes de pago de donaciones, transferencias y subsidios a diferentes Instituciones, originados por el devengo en el período que se informa.

Código	Descripción	31/12/2018	31/12/2017	Variación
21153	Donaciones por Pagar al Sector Externo	0.00	56,736.53	-56,736.53
21154	Transferencias por Pagar al Sector Público	1,652,608,631.38	1,486,539,015.19	166,069,616.19
21155	Transferencias por Pagar al Sector Privado	573,420,931.74	266,291,669.55	307,129,262.19
21156	Transferencias por Pagar al Sector Externo	16,759,840.19	19,418,373.53	-2,658,533.34
21157	Subsidios por Pagar al Sector Público	0.00	25,000,000.00	-25,000,000.00
21158	Subsidios por Pagar al Sector Privado	0.00	17,184,002.37	-17,184,002.37
<b>Totales</b>		<b>2,242,789,403.31</b>	<b>1,814,489,797.17</b>	<b>428,299,606.14</b>

## B. DISMINUCIONES

### NOTA 2

En la Cuenta 1131 Cuentas a Cobrar Corrientes el valor que refleja la variación de L. 653,822,884.64 representa la disminución, originados por ingresos devengados pendientes de cobro:

- Por las adeudos tributarios
- Documentos con deducciones que fueron revertidos en fecha posterior al pago, efectuado por la Tesorería General de la República, cuyos montos serán compensados en pagos de nuevos documentos

Código	Descripción	31/12/2018	31/12/2017	Variación
11311	Cuentas a cobrar Corrientes por Impuestos	2,172,742,097.90	1,357,910,526.95	814,831,570.95
11316	Cuentas por Cobrar Corrientes	17,604,889.35	15,465,729.58	2,139,159.77
11319	Reparos	665,480,025.70	828,627,871.78	-163,147,846.08
<b>Totales</b>		<b>2,855,827,012.95</b>	<b>2,202,004,128.31</b>	<b>653,822,884.64</b>

### NOTA 3

En la cuenta 2111 Cuentas a Pagar, el valor que refleja la variación de L. -2,716,831,597.32 representa la disminución de efectivo por pagos de deuda a proveedores y contratistas que fueron cancelados en el periodo que se informa.

Código	Descripción	31/12/2018	31/12/2017	Variación
21111	Cuentas por Pagar Comerciales	929,061,527.13	1,462,018,289.68	-532,956,762.55
21112	Cuentas por Pagar Contratistas	414,029,668.91	1,331,552,980.47	-917,523,311.56
21113	Cuentas por Pagar de Otras Instituciones del Gobierno Central	0.00	1,266,351,523.21	-1,266,351,523.21
<b>Totales</b>		<b>1,343,091,196.04</b>	<b>4,059,922,793.36</b>	<b>-2,716,831,597.32</b>

### NOTA 4

En la Cuenta 2113 Aportes y Retenciones por Pagar el valor que refleja la variación de L. -677,301,748.35 representa la disminución de efectivo por pago de deudas por obligaciones patronales, obligaciones de prestaciones sociales y otras retribuciones al personal, que fueron canceladas en el periodo que se informa.

Código	Descripción	31/12/2018	31/12/2017	Variación
21131	Contribuciones Patronales por Pagar	797,473,818.71	808,698,860.62	-11,225,041.91
21133	Beneficios y Compensaciones por Pagar	9,110,890.93	723,309,746.52	-714,198,855.59
21134	Deducciones por Pagar	1,177,731,998.81	1,129,609,849.66	48,122,149.15
<b>Totales</b>		<b>1,984,316,708.45</b>	<b>2,661,618,456.80</b>	<b>-677,301,748.35</b>

## NOTA 5

En la Cuenta 2131 Fondos de Terceros en Custodia y Garantía por Pagar, el valor que refleja la variación de L. -659,375,206.45 representa la disminución de efectivo por: pago de las obligaciones correspondientes a garantías, retenidas a los Contratistas por las obras en ejecución y pago de órdenes judiciales para realizar devolución a los Beneficiarios, efectuados en el periodo que se informa.

Código	Descripción	31/12/2018	31/12/2017	Variación
21311	Fondos de Terceros Recibidos en Custodia	124,343,166.23	122,098,132.87	2,245,033.36
21312	Fondos de Terceros Recibidos en Garantía	74,768,352.36	75,147,387.99	-379,035.63
21313	Fondos de Terceros en la CUT	840,308,492.92	1,119,675,071.22	-279,366,578.30
21314	Embargos Judiciales en Custodia	198,214,390.28	166,008,162.50	32,206,227.78
21315	Fondos de Terceros Fideicomisos	1,050,394,536.69	1,464,475,390.35	-414,080,853.66
<b>Totales</b>		<b>2,288,028,938.48</b>	<b>2,947,404,144.93</b>	<b>-659,375,206.45</b>

## II. FLUJOS DE EFECTIVO POR ACTIVIDADES DE INVERSIÓN

### A. INCREMENTOS

## NOTA 6

En la Cuenta 2161 Fondos en Fideicomiso Por Pagar, el valor que refleja la variación de L. 1,547,369,387.27 representa el incremento de efectivo por transferencias pendientes de pago a los Fideicomisos: fondo de solidaridad y protección social para la reducción de la pobreza extrema, adquisición de medicamentos, contrato de concesión para el diseño, construcción, financiamiento, operación y mantenimiento del aeropuerto internacional de palmerola de la República de Honduras, administración e inversión para el programa nacional para la reactivación del sector agroalimentario de honduras, mejoramiento de la infraestructura vial de los departamentos de colón y atlántida, fondos de inversiones en

telecomunicaciones y las tecnologías de la información, fideicomiso para la estructuración, financiamiento y desarrollo del proyecto de modernización, mejoramiento, administración y operación del sistema de control migratorio y emisión de pasaportes de Honduras, por el registro de obligaciones derivadas de los Decretos Legislativos No. 99-2012, 63-2013, 190-2013 y 339-2013 del proyecto “construcción carretera obispo-empalme carretera la esperanza; rehabilitación san miguelito-san juan; bacheo san juan-gracias-santa rosa de copán y mantenimiento esperanza-santa rosa

Código	Descripción	31/12/2018	31/12/2017	Variación
21611	Fondos en Fideicomiso por Pagar	3,524,396,087.23	2,076,547,633.00	1,447,848,454.23
21614	Fideicomiso para Financiar Diferentes Programas y Proyectos de Corto Plazo	5,049,223.50	9,975,290.46	-4,926,066.96
21617	Fideicomiso Construcción Carretera Obispo-Empalme Carretera la Esperanza; Rehabilitación San Miguel Bacheo San Juan-Gracias-Santa Rosa de Copán y Mantenimiento Esperanza-Santa Rosa por Pagar	104,447,000.00	0.00	104,447,000.00
<b>Totales</b>		<b>3,633,892,310.73</b>	<b>2,086,522,923.46</b>	<b>1,547,369,387.27</b>

#### NOTA 7

En la cuenta 2181 Fideicomisos por Pagar de Ejercicios Anteriores; el valor que refleja la variación de L. 515,428,105.43 representa el incremento por las obligaciones de los montos invertidos en cada uno de los proyectos bajo la figura de Fideicomiso que se encuentran pendientes de pago, originados por el devengo en la gestión anterior.

Código	Descripción	31/12/2018	31/12/2017	Variación
21811	Fondos en Fideicomiso por Pagar	744,535,937.68	229,107,832.25	515,428,105.43
<b>Totales</b>		<b>744,535,937.68</b>	<b>229,107,832.25</b>	<b>515,428,105.43</b>

#### NOTA 8

En la Cuenta 2211 Deudas por Pagar por Contratos de Alianza Público Privada, el valor que refleja la variación de L. 3,639,235,143.84 representa el incremento de efectivo por el reconocimiento de la deuda por las inversiones ejecutadas por el concesionario Desarrolladora y Operadora de Infraestructura de Honduras S.A de CV. proveniente de Acuerdos de Concesión en el marco de las Alianza Público Privada, bajo el Modelo del

Pasivo Financiero; donde el Gobierno de Honduras tiene una obligación de compensar al operador por la Construcción del Centro Cívico Gubernamental Jose Cecilio del Valle.

Código	Descripción	31/12/2018	31/12/2017	Variación
22112	Deuda por Pagar por Contratos de Alianzas Publicas Privadas	3,639,235,143.84	0.00	3,639,235,143.84
<b>Totales</b>		<b>3,639,235,143.84</b>	<b>0.00</b>	<b>3,639,235,143.84</b>

## NOTA 9

En la Cuenta 2231 Otros Pasivos Por Pagar el valor que refleja la variación de L. 1,262,737,552.24 representa el incremento por los Acuerdos de Concesión en el marco de las Alianza Público Privada, bajo el modelo de derecho de uso al operador; donde el Gobierno de Honduras concede al operador el derecho a obtener ingresos por el uso del activo por parte de terceros, y reconoce los ingresos que surgen del intercambio de activos entre el Gobierno de Honduras y el Operador; y también reconoce un pasivo como como la parte no devengada de ingresos que surgen de dicho intercambio.

Código	Descripción	31/12/2018	31/12/2017	Variación
22311	Ingresos Cobrados por Adelantado de Largo Plazo	4,555,235,264.05	3,292,497,711.81	1,262,737,552.24
<b>Totales</b>		<b>4,555,235,264.05</b>	<b>3,292,497,711.81</b>	<b>1,262,737,552.24</b>

## B. DISMINUCIONES

## NOTA 10

En la cuenta 1141 Fondos en Fideicomiso el valor que refleja la variación de L. 6,959,277,558.84 representa la disminución de efectivo por las transferencias efectuadas al Fideicomiso para administrar diferentes Programas y Proyectos de Inversión y no Inversión, cuyos resultados estén acordes a los objetivos y metas planeados en el Plan de Nación y Visión de País.

Código	Descripción	31/12/2018	31/12/2017	Variación
11411	Fondos en Fideicomiso	17,405,446,679.15	12,552,584,752.60	4,852,861,926.55
11412	Fideicomiso de Seguridad Poblacional	4,608,346,782.46	2,547,648,354.62	2,060,698,427.84
11414	Fideicomiso para Financiar Diferentes Programas y Proyectos	122,695,532.10	109,780,248.32	12,915,283.78
11416	Fideicomiso para Granos Básicos	96,404,154.66	95,299,539.71	1,104,614.95
11417	Fideicomiso Construcción Carretera Obispo-Empalme Carretera la Esperanza; Rehabilitación San Miguel Bacheo San Juan-Gracias-Santa Rosa de Copán y Mantenimiento Esperanza-Santa Rosa	1,122,623,437.89	1,091,166,687.69	31,456,750.20
11419	Fideicomiso Pescadores Artesanales y Pequeños Productores Acuicolas de la Zona Costera del Golfo de Fonseca	4,348,816.07	4,108,260.55	240,555.52
<b>Totales</b>		<b>23,359,865,402.33</b>	<b>16,400,587,843.49</b>	<b>6,959,277,558.84</b>

#### NOTA 11

En la Cuenta 1211 Inversión en Bonos el valor que refleja la variación de L. 3,230,992,879.55 representa la disminución por los Intereses capitalizables semestralmente del Bono Cupón Cero y fluctuación cambiaria desde el año 2000 al 31 de diciembre de 2018

Código	Descripción	31/12/2018	31/12/2017	Variación
12111	Inversión en Bonos	4,207,269,498.30	976,276,618.75	3,230,992,879.55
<b>Totales</b>		<b>4,207,269,498.30</b>	<b>976,276,618.75</b>	<b>3,230,992,879.55</b>

#### NOTA 12

En la Cuenta 1212 Patrimonio Neto de Instituciones Descentralizadas y Empresas Públicas el valor que refleja la variación de L. 8,697,895,867.45 representa la disminución por la incorporación del Patrimonio Neto de las Instituciones Descentralizadas y Empresas Públicas.

Código	Descripción	31/12/2018	31/12/2017	Variación
12121	Patrimonio Neto de Instituciones Descentralizadas y Empresas Publicas	130,977,387,205.70	122,279,491,338.25	8,697,895,867.45
<b>Totales</b>		<b>130,977,387,205.70</b>	<b>122,279,491,338.25</b>	<b>8,697,895,867.45</b>

### NOTA 13

En la Cuenta 1233 Maquinaria y Equipo, el valor que refleja la variación de L. 703,174,969.52 representa la disminución de efectivo por pago a proveedores por adquisición de equipo de: oficina, médicos y sanitarios, y de uso militar no bélico.

Código	Descripción	31/12/2018	31/12/2017	Variación
12331	Equipos de Oficina	1,434,562,828.60	1,434,845,279.04	-282,450.44
12332	Equipos Médicos y Sanitarios	3,681,852,105.68	3,638,813,992.87	43,038,112.81
12333	Equipos Educativos y Recreativos	920,173,164.29	925,396,042.31	-5,222,878.02
12334	Equipos de Transporte	6,067,643,294.68	5,924,595,551.63	143,047,743.05
12335	Equipos de Producción	1,710,329,767.97	1,648,838,823.33	61,490,944.64
12336	Equipos de Comunicaciones	1,943,555,747.03	2,044,529,326.94	-100,973,579.91
12337	Equipos de Informática	3,273,830,501.08	3,093,384,523.11	180,445,977.97
12338	Equipo de Seguridad	1,169,890,614.12	849,722,233.40	320,168,380.72
12339	Equipo de Uso Militar no Bélico	1,448,058,356.48	1,386,595,637.78	61,462,718.70
<b>Totales</b>		<b>21,649,896,379.93</b>	<b>20,946,721,410.41</b>	<b>703,174,969.52</b>

### NOTA 14

En la Cuenta 1271 Construcciones de Bienes de Dominio Privado, el valor que refleja la variación de L. 1,079,499,720.76 representa la disminución de efectivo por las inversiones ejecutadas en construcciones de parques, centros hospitalarios y escuelas.

Código	Descripción	31/12/2018	31/12/2017	Variación
12711	Construcciones y Mejoras en Bienes de Dominio Privado	27,402,486,017.81	26,327,286,951.24	1,075,199,066.57
12712	Supervisión de Construcciones y Mejoras en Bienes de Dominio Privado	161,677,634.56	157,376,980.37	4,300,654.19
<b>Totales</b>		<b>27,564,163,652.37</b>	<b>26,484,663,931.61</b>	<b>1,079,499,720.76</b>

### NOTA 15

En la Cuenta 1272 Construcciones de Bienes de Dominio Público, el valor que refleja la variación de L. 6,228,187,028.19 representa la disminución de efectivo por las inversiones ejecutadas en construcciones, pavimentación y bacheo de carreteras y calles, construcción de red de agua potable y alcantarillado.



Código	Descripción	31/12/2018	31/12/2017	Variación
12721	Construcciones y Mejoras de Bienes de Dominio Público	59,685,813,897.84	53,476,202,289.38	6,209,611,608.46
12722	Supervisión de Construcciones y Mejoras de Bienes de Dominio Público	3,476,450,013.63	3,457,874,593.90	18,575,419.73
<b>Totales</b>		<b>63,162,263,911.47</b>	<b>56,934,076,883.28</b>	<b>6,228,187,028.19</b>

#### NOTA 16

En la Cuenta 1311 Construcciones en Concesión el valor que refleja la variación de L. 5,186,199,354.84 representa la disminución de efectivo por las inversiones ejecutadas por la concesionarias en la construcción del Centro Cívico Gubernamental Jose Cecilio del Valle y del Aeropuerto Internacional de Palmerola.

Código	Descripción	31/12/2018	31/12/2017	Variación
13111	Construcción de Edificios en Concesión	3,639,235,143.84	0.00	3,639,235,143.84
13112	Construcción de Aeropuertos en Concesión	1,546,964,211.00	0.00	1,546,964,211.00
<b>Totales</b>		<b>5,186,199,354.84</b>	<b>0.00</b>	<b>5,186,199,354.84</b>

### III. FLUJOS DE EFECTIVO POR ACTIVIDADES DE FINANCIAMIENTO

#### A. INCREMENTOS

#### NOTA 17

En la Cuenta 2221 Deuda Pública Interna el valor que refleja la variación de L. 10,994,814,088.81 representa incremento de efectivo originado por el endeudamiento interno en venta de Títulos y Valores (Bonos) vendidos en el mercado, a un Plazo de Vencimiento mayor a doce meses.

Código	Descripción	31/12/2018	31/12/2017	Variación
22211	Títulos y Valores de Deuda Pública Interna de Largo Plazo	109,240,728,266.81	98,245,914,178.00	10,994,814,088.81
<b>Totales</b>		<b>109,240,728,266.81</b>	<b>98,245,914,178.00</b>	<b>10,994,814,088.81</b>

### NOTA 18

En la Cuenta 2224 Deuda Pública Externa el valor que refleja la variación de L. 8,441,235,128.58 representa el incremento de efectivo por endeudamiento originado por los Convenios de Préstamos con los Gobiernos y Organismos Internacionales, a un plazo de vencimiento mayor a doce meses, con el objetivo de captar recursos financieros (efectivo) para el cumplimiento de obligaciones de pago por la Ejecución de Proyectos de Desarrollo.

Código	Descripción	31/12/2018	31/12/2017	Variación
22242	Préstamos del Sector Externo de Largo Plazo	168,180,202,127.85	159,738,966,999.27	8,441,235,128.58
<b>Totales</b>		<b>168,180,202,127.85</b>	<b>159,738,966,999.27</b>	<b>8,441,235,128.58</b>

### NOTA 19

En la Cuenta 3111 Capital el valor que refleja la variación de L. 8,697,895,867.45 es el incremento por la incorporación del Patrimonio Neto de las Instituciones Descentralizadas y Empresas Públicas.

Código	Descripción	31/12/2018	31/12/2017	Variación
31111	Capital	130,855,646,922.26	122,157,751,054.81	8,697,895,867.45
<b>Totales</b>		<b>130,855,646,922.26</b>	<b>122,157,751,054.81</b>	<b>8,697,895,867.45</b>

## B. DISMINUCIONES

### NOTA 20

En la Cuenta 2261 Alivios el valor que refleja la variación de L. -1,199,288,330.80, representa disminución de efectivo por registro del devengado por servicio de deuda por vencimientos de capital, correspondientes a la gestión 2018 y revaluación de saldos de por fluctuación en el tipo cambio del dólar y otras monedas respecto al Lempira.

Código	Descripción	31/12/2018	31/12/2017	Variación
22611	Alivios Externos	40,732,659,311.23	41,931,947,642.03	-1,199,288,330.80
<b>Totales</b>		<b>40,732,659,311.23</b>	<b>41,931,947,642.03</b>	<b>-1,199,288,330.80</b>

**CAPÍTULO III**  
**ESTADOS COMPARATIVOS:**  
**IMPORTES PRESUPUESTADOS Y**  
**DEVENGADOS; E**  
**IMPORTES CONTABLES Y**  
**PRESUPUESTARIOS**



REPÚBLICA DE HONDURAS  
ADMINISTRACIÓN CENTRAL  
ESTADO COMPARATIVO DE LOS IMPORTES PRESUPUESTADOS Y DEVENGADOS DE INGRESOS



DEL 01 DE ENERO AL 31 DE DICIEMBRE DE 2018

Secretaría de Finanzas

(Valores en Lempiras)

Rubro de Ingreso	Nombre	Aprobado	Vigente	Devengado	Percibido
<b>11</b>	<b>INGRESOS TRIBUTARIOS</b>	<b>102,413,513,407.00</b>	<b>104,105,073,248.00</b>	<b>103,549,998,564.24</b>	<b>103,549,998,564.24</b>
<b>111</b>	<b>IMPUESTO SOBRE LA RENTA</b>	<b>33,690,534,062.00</b>	<b>35,307,961,058.00</b>	<b>36,044,970,581.36</b>	<b>36,044,970,581.36</b>
11101	Sobre la Renta de Personas Naturales	924,700,000.00	924,700,000.00	875,508,628.49	875,508,628.49
11102	Sobre la Renta de Personas Jurídicas	6,530,000,000.00	7,330,000,000.00	7,379,335,944.51	7,379,335,944.51
11103	Pagos a Cuenta	10,958,000,000.00	11,258,000,000.00	11,624,959,965.35	11,624,959,965.35
11104	Retención en la Fuente	5,200,200,000.00	5,200,200,000.00	5,098,469,011.95	5,098,469,011.95
11105	Retención (Art. 5 y 25)	5,050,000,000.00	5,450,000,000.00	5,609,719,856.14	5,609,719,856.14
11106	Retención por Mora (Art 50)	1,025,000,000.00	1,025,000,000.00	842,410,637.75	842,410,637.75
11107	Retención Intereses Art 9	923,400,000.00	923,400,000.00	955,337,698.80	955,337,698.80
11108	Ganancias de Capital	320,000,000.00	420,000,000.00	620,049,641.63	620,049,641.63
11109	Aportación Solidaria	2,286,000,000.00	2,286,000,000.00	1,011,670,200.51	1,011,670,200.51
11110	Ganancias de Capital (Zolitur)	17,134,062.00	34,561,058.00	25,079,747.16	25,079,747.16
11111	Alquiler Habitacional (10%)	17,000,000.00	17,000,000.00	19,134,303.02	19,134,303.02
11112	10% Sobre Excedentes de Operaciones Centros E	7,700,000.00	7,700,000.00	12,388,349.69	12,388,349.69
11113	Retención Anticipo ISR 1%	430,000,000.00	430,000,000.00	381,160,312.92	381,160,312.92
11114	Percepción Anticipo Renta Natural	800,000.00	800,000.00	36,170.74	36,170.74
11115	Percepción Anticipo Renta Jurídica	600,000.00	600,000.00	28,098.87	28,098.87
11116	Pagos a Cuenta Aportación Solidaria	0.00	0.00	1,589,682,013.83	1,589,682,013.83
<b>112</b>	<b>IMPUESTO SOBRE LA PROPIEDAD</b>	<b>688,400,000.00</b>	<b>688,400,000.00</b>	<b>712,471,410.11</b>	<b>712,471,410.11</b>
11201	Sobre la Tradición de Inmuebles	350,000,000.00	350,000,000.00	434,683,304.42	434,683,304.42
11202	Al Activo Neto	337,900,000.00	337,900,000.00	277,781,816.69	277,781,816.69
11203	Sobre la Tradición Dominio de Tierras	500,000.00	500,000.00	900.00	900.00
11204	Sobre Legados y Donaciones	0.00	0.00	5,389.00	5,389.00
<b>113</b>	<b>IMPUESTO SOBRE LA PRODUCCION, CONSUMO</b>	<b>46,354,079,345.00</b>	<b>46,354,079,345.00</b>	<b>45,511,818,559.84</b>	<b>45,511,818,559.84</b>
11301	Sobre la Producción de Cervezas	970,900,000.00	970,900,000.00	1,150,192,817.12	1,150,192,817.12
11302	Sobre la Producción de Aguardiente	80,700,000.00	80,700,000.00	76,150,193.09	76,150,193.09
11303	Sobre la Producción de Licor Compuesto	115,100,000.00	115,100,000.00	150,925,876.13	150,925,876.13
11304	Sobre la Producción Forestal	500,000.00	500,000.00	244,223.12	244,223.12
11305	Sobre la Producción y Consumo de Aguas Gaseos	1,077,700,000.00	1,077,700,000.00	978,765,008.50	978,765,008.50
11306	Sobre Ventas 15%	40,626,379,345.00	40,626,379,345.00	39,642,015,516.04	39,642,015,516.04
11307	Sobre Ventas 18%	1,727,000,000.00	1,727,000,000.00	1,889,919,546.88	1,889,919,546.88
11308	Sobre la Venta de Cigarrillos	597,000,000.00	597,000,000.00	565,369,713.40	565,369,713.40
11309	Sobre el Consumo Selectivo de Artículos Varios	520,000,000.00	520,000,000.00	476,560,889.72	476,560,889.72
11310	Sobre el Consumo Selectivo de Vehículos	596,600,000.00	596,600,000.00	551,399,133.76	551,399,133.76
11314	Sobre Ventas (18%) Boletos de Transporte Aéreo	39,400,000.00	39,400,000.00	29,341,874.93	29,341,874.93
11315	Sobre Ventas (5%) Boletos Lotería Electronica, Rifa	2,800,000.00	2,800,000.00	933,767.15	933,767.15
<b>114</b>	<b>IMPUESTO SOBRE SERVICIOS Y ACTIVIDADES ESPECIFICAS</b>	<b>17,713,600,000.00</b>	<b>17,787,732,845.00</b>	<b>16,779,230,256.11</b>	<b>16,779,230,256.11</b>
11401	A Casinos de Juego Envite o Azar	2,000,000.00	2,000,000.00	269,903.74	269,903.74
11402	A la Venta de Timbres de Contratación	7,000,000.00	7,000,000.00	9,318,577.50	9,318,577.50
11403	A la Revaluación de Activos	18,000,000.00	18,000,000.00	248,398,770.63	248,398,770.63
11404	A Servicios de Vías Públicas	700,000,000.00	700,000,000.00	0.00	0.00
11406	Sobre Servicios Turísticos	125,000,000.00	137,450,944.00	139,715,973.16	139,715,973.16
11407	Aporte Atención Programas Sociales y Conservació	13,547,100,000.00	13,547,100,000.00	13,061,311,336.39	13,061,311,336.39
11408	Impuesto Gas LPG	275,400,000.00	275,400,000.00	297,102,929.20	297,102,929.20
11409	Otros Impuestos y Licencias sobre Diversas Activid	4,100,000.00	4,100,000.00	1,788,302.29	1,788,302.29
11410	Contribución 0.2% S/Transacciones Financieras Pr	2,554,100,000.00	2,615,669,526.00	2,530,660,949.91	2,530,660,949.91
11411	Contribución Telefonía Móvil Pro Seguridad Poblac	68,000,000.00	68,000,000.00	49,432,706.00	49,432,706.00
11412	Contribución Minería Pro Seguridad Poblacional	87,000,000.00	87,071,166.00	89,806,325.47	89,806,325.47
11413	Contribución Comidas Rápidas Pro Seguridad Pob	25,000,000.00	25,000,000.00	26,157,942.28	26,157,942.28
11414	Contribución Casinos y Máquinas Tragamonedas P	4,000,000.00	4,000,000.00	4,045,265.63	4,045,265.63
11415	Contribución Sector Cooperativo Pro Seguridad Po	16,900,000.00	16,941,209.00	18,509,537.71	18,509,537.71
11416	Ecotasa Sobre Importación Vehículos Usados	205,000,000.00	205,000,000.00	241,891,000.07	241,891,000.07
11417	Contribución Social del Sector Cooperativo	75,000,000.00	75,000,000.00	60,820,736.13	60,820,736.13
<b>115</b>	<b>IMPUESTO SOBRE LAS IMPORTACIONES</b>	<b>3,948,400,000.00</b>	<b>3,948,400,000.00</b>	<b>4,484,600,888.17</b>	<b>4,484,600,888.17</b>
11501	Importación Terrestre	2,300,000,000.00	2,300,000,000.00	2,211,292,352.10	2,211,292,352.10
11502	Importación Marítima	1,473,400,000.00	1,473,400,000.00	2,070,222,054.27	2,070,222,054.27
11503	Importación Aérea y Postal	175,000,000.00	175,000,000.00	203,086,481.80	203,086,481.80
<b>116</b>	<b>IMPUESTO A LOS BENEFICIOS EVENTUALES Y JUEGOS DE AZAR</b>	<b>18,500,000.00</b>	<b>18,500,000.00</b>	<b>16,906,868.65</b>	<b>16,906,868.65</b>
11601	Sobre Premios de Urna de Lotería Nacional	2,600,000.00	2,600,000.00	945,671.50	945,671.50
11602	Sobre Premios de Máquinas Tragamonedas	9,100,000.00	9,100,000.00	3,406,846.65	3,406,846.65
11603	Sobre Premios de Lotería Electrónica	6,800,000.00	6,800,000.00	12,554,350.50	12,554,350.50
<b>12</b>	<b>INGRESOS NO TRIBUTARIOS</b>	<b>3,993,135,925.00</b>	<b>4,719,859,338.00</b>	<b>3,750,576,721.64</b>	<b>3,750,576,721.64</b>





REPÚBLICA DE HONDURAS  
ADMINISTRACIÓN CENTRAL  
ESTADO COMPARATIVO DE LOS IMPORTES PRESUPUESTADOS Y DEVENGADOS DE INGRESOS



DEL 01 DE ENERO AL 31 DE DICIEMBRE DE 2018

Secretaría de Finanzas

(Valores en Lempiras)

Rubro de Ingreso	Nombre	Aprobado	Vigente	Devengado	Percibido
<b>121</b>	<b>TASAS</b>	<b>1,046,933,474.00</b>	<b>1,208,391,751.00</b>	<b>926,962,778.17</b>	<b>926,962,778.17</b>
12102	Control Migratorio	5,100,000.00	5,100,000.00	4,970,008.14	4,970,008.14
12104	Vehículos con Placa Extranjera	3,300,000.00	3,300,000.00	2,763,137.75	2,763,137.75
12105	Servicio de Recuperación Marina	4,900,000.00	7,920,011.00	6,231,532.01	6,231,532.01
12107	Marchamos	64,500,000.00	64,500,000.00	60,446,312.24	60,446,312.24
12108	Servicios Consulares	53,400,000.00	91,132,872.00	87,552,336.49	87,552,336.49
12109	Papeles de Aduana	31,100,000.00	31,100,000.00	26,834,406.72	26,834,406.72
12114	Papel Notarial	35,000,000.00	38,758,500.00	39,252,500.00	39,252,500.00
12115	Servicio de Protección a Vuelos Nacionales	30,900,000.00	30,900,000.00	22,812,000.26	22,812,000.26
12116	Inspecciones Geológicas y de Embarque	13,500,000.00	13,500,000.00	9,827,491.80	9,827,491.80
12117	Monitoreos Ambientales	3,700,000.00	4,026,770.00	2,613,999.33	2,613,999.33
12118	Registros Ley de Propiedad	0.00	0.00	51,350.00	51,350.00
12119	Inscripción de Registro Nacional Turístico	0.00	0.00	0.00	0.00
12120	Servicios de Autenticas y Traducciones	16,600,000.00	23,754,078.00	18,462,274.55	18,462,274.55
12121	Emisión de Constancias, Certificaciones y Otros	85,200,000.00	86,188,594.00	99,500,138.06	99,500,138.06
12122	Servicios de Almacenaje	0.00	0.00	0.00	0.00
12123	Conservación del Ambiente y Seguridad (Zolitur)	30,733,474.00	44,042,559.00	35,703,744.33	35,703,744.33
12124	Tasa por Llamada del Exterior (US\$0.03)	514,900,000.00	514,900,000.00	311,262,061.36	311,262,061.36
12126	Actos Administrativos	27,000,000.00	44,220,204.00	39,652,532.80	39,652,532.80
12199	Tasas Varias	127,100,000.00	205,048,163.00	159,026,952.33	159,026,952.33
<b>122</b>	<b>DERECHOS</b>	<b>804,599,812.00</b>	<b>929,037,532.00</b>	<b>870,985,764.50</b>	<b>870,985,764.50</b>
12201	Libreta Pasaporte	394,900,000.00	394,900,000.00	425,393,634.81	425,393,634.81
12202	Tarjeta Identidad de Marineros	45,700,000.00	62,229,226.00	31,654,062.73	31,654,062.73
12204	Registro Patente de Invención	0.00	0.00	35.00	35.00
12205	Registro de Prestamistas	500,000.00	500,000.00	751,581.58	751,581.58
12206	Incorporación de Empresas Mercantiles	100,000.00	100,000.00	93,306.80	93,306.80
12207	Marina Mercante Nacional	5,800,000.00	7,370,530.00	4,610,941.11	4,610,941.11
12208	Licencia de Conducir	150,300,000.00	150,300,000.00	146,461,028.69	146,461,028.69
12209	Otras Licencias	37,100,000.00	143,437,964.00	111,348,106.79	111,348,106.79
12211	Permisos y Renovaciones Migratorias	50,900,000.00	50,900,000.00	42,127,589.57	42,127,589.57
12213	Registro Nacional de Armas	12,070,000.00	12,070,000.00	15,084,369.92	15,084,369.92
12217	Emisión y Reposición de Placas y Calcomanías	2,143,773.00	2,143,773.00	178,900.00	178,900.00
12218	Registro Nacional de las Personas	103,886,039.00	103,886,039.00	92,852,190.54	92,852,190.54
12219	Registro Derechos de Autor y Conexos	0.00	0.00	290,400.00	290,400.00
12299	Derechos Varios	1,200,000.00	1,200,000.00	139,616.96	139,616.96
<b>123</b>	<b>CANONES Y REGALIAS</b>	<b>1,111,200,000.00</b>	<b>1,129,308,185.00</b>	<b>1,030,585,645.14</b>	<b>1,030,585,645.14</b>
12301	Concesiones y Frecuencias Radioeléctricas	791,000,000.00	791,000,000.00	703,288,356.82	703,288,356.82
12304	Canon por Aprovechamiento de Aguas	2,200,000.00	4,243,508.00	3,005,992.14	3,005,992.14
12305	Concesión Aeropuerto	308,200,000.00	324,264,677.00	321,311,752.26	321,311,752.26
12306	Canon Territorial	9,800,000.00	9,800,000.00	2,979,143.92	2,979,143.92
12399	Regalías Varias	0.00	0.00	400.00	400.00
<b>124</b>	<b>MULTAS</b>	<b>408,302,639.00</b>	<b>559,352,241.00</b>	<b>558,699,765.39</b>	<b>558,699,765.39</b>
12401	Multas Arancelarias de Importación	56,600,000.00	56,600,000.00	81,383,301.32	81,383,301.32
12403	Multas Consulares	0.00	0.00	600.00	600.00
12404	Conmuta y Multas Judiciales	14,000,000.00	18,324,989.00	15,542,721.28	15,542,721.28
12405	Multa por Incumplimiento de Contratos	400,000.00	400,000.00	43,725.62	43,725.62
12408	Multas por Desencaje	0.00	0.00	327,686.11	327,686.11
12409	Multas de Transporte	0.00	0.00	16,480,912.01	16,480,912.01
12410	Multas de Trabajo	6,500,000.00	6,506,487.00	7,083,022.58	7,083,022.58
12411	Sanciones de Marina Mercante	0.00	0.00	1,000.00	1,000.00
12412	Sanciones e Infracciones de Conatel	1,500,000.00	1,500,000.00	4,724,309.99	4,724,309.99
12413	Multas de Policía y Tránsito	28,400,000.00	54,302,136.00	83,144,044.79	83,144,044.79
12416	Multas por Infracciones a la Ley de Migración y Ext	29,000,000.00	29,000,000.00	31,465,360.96	31,465,360.96
12417	Sanciones por Ley General de Minería	7,500,000.00	7,500,000.00	2,421,387.77	2,421,387.77
12418	Multas Recargos e Intereses Aplicados Código Trib	60,000,000.00	60,000,000.00	47,219,313.92	47,219,313.92
12419	Multa Infracciones Ley de Propiedad Intelectual	0.00	0.00	1,225,039.33	1,225,039.33
12420	Sanciones por Incumplimiento Bancario	17,400,000.00	17,400,000.00	4,436,703.40	4,436,703.40
12499	Multas y Penas Varias	187,002,639.00	307,818,629.00	263,200,636.31	263,200,636.31
<b>128</b>	<b>OTROS NO TRIBUTARIOS</b>	<b>622,100,000.00</b>	<b>893,769,629.00</b>	<b>363,342,768.44</b>	<b>363,342,768.44</b>
12801	Ingresos por Subastas	1,800,000.00	2,524,022.00	5,868,066.59	5,868,066.59
12802	Reparos de Aduana	1,900,000.00	1,900,000.00	314,266.52	314,266.52
12803	Reparos de Tributación	0.00	0.00	4,364.50	4,364.50
12804	Reparos Varios	18,000,000.00	19,060,295.00	19,376,668.63	19,376,668.63
12805	Dispensa de Edictos	300,000.00	300,000.00	300.00	300.00
12806	Devoluciones de Ejercicios Fiscales Anteriores por	150,000,000.00	150,000,000.00	66,634,442.35	66,634,442.35



REPÚBLICA DE HONDURAS  
ADMINISTRACIÓN CENTRAL  
ESTADO COMPARATIVO DE LOS IMPORTES PRESUPUESTADOS Y DEVENGADOS DE INGRESOS



DEL 01 DE ENERO AL 31 DE DICIEMBRE DE 2018

Secretaría de Finanzas

(Valores en Lempiras)

Rubro de Ingreso	Nombre	Aprobado	Vigente	Devengado	Percibido
12807	Compensación por Pérdida de Activos Muebles	100,000.00	100,000.00	126,230.91	126,230.91
12809	Subastas Aduaneras	800,000.00	7,991,154.00	7,816,169.32	7,816,169.32
12899	Otros no Tributarios	449,200,000.00	711,894,158.00	263,202,259.62	263,202,259.62
<b>15</b>	<b>VENTAS DE BIENES Y SERVICIOS DEL GOBIERNO GENERAL</b>	<b>554,158,728.00</b>	<b>635,991,897.00</b>	<b>587,404,860.21</b>	<b>587,404,860.21</b>
<b>151</b>	<b>VENTA DE BIENES</b>	<b>99,600,000.00</b>	<b>127,488,382.00</b>	<b>106,279,891.45</b>	<b>106,279,891.45</b>
15101	Venta de Impresos	2,600,000.00	3,378,320.00	3,118,016.34	3,118,016.34
15102	Venta de Materiales y Productos Agropecuarios	600,000.00	916,380.00	797,340.00	797,340.00
15104	Venta de Artículos y Materiales Diversos	96,400,000.00	123,193,682.00	102,264,186.98	102,264,186.98
15199	Venta de Bienes Varios	0.00	0.00	100,348.13	100,348.13
<b>152</b>	<b>VENTA DE SERVICIOS</b>	<b>454,558,728.00</b>	<b>508,503,515.00</b>	<b>481,124,968.76</b>	<b>481,124,968.76</b>
15203	Otros Servicios en Puertos	500,000.00	500,000.00	239,862.82	239,862.82
15204	Impresiones	68,200,000.00	68,200,000.00	71,219,432.82	71,219,432.82
15205	Servicios de Vigilancia a Empresas del Sector Privado	38,000,000.00	38,000,000.00	28,446,937.06	28,446,937.06
15206	Ingresos de Centros Hospitalarios	117,464,280.00	134,902,223.00	134,747,845.13	134,747,845.13
15207	Ingresos de Centros Educativos	7,137,542.00	11,605,139.00	8,310,484.45	8,310,484.45
15217	Venta de Servicios Varios Cesco	1,700,000.00	3,607,802.00	2,260,698.44	2,260,698.44
15218	Transporte de Datos HONDUTEL	100,000,000.00	115,618,228.00	101,779,291.21	101,779,291.21
15299	Venta de Servicios Varios	121,556,906.00	136,070,123.00	134,120,416.83	134,120,416.83
<b>17</b>	<b>RENTAS DE LA PROPIEDAD</b>	<b>21,600,000.00</b>	<b>1,135,974,984.00</b>	<b>1,072,615,678.12</b>	<b>1,072,615,678.12</b>
<b>171</b>	<b>INTERESES POR PRESTAMOS AL SECTOR PRIVADO</b>	<b>0.00</b>	<b>0.00</b>	<b>140,497.52</b>	<b>140,497.52</b>
17101	Intereses por Préstamos al Sector Privado	0.00	0.00	140,497.52	140,497.52
<b>172</b>	<b>INTERESES POR PRESTAMOS AL SECTOR PUBLICO</b>	<b>16,100,000.00</b>	<b>1,125,100,000.00</b>	<b>1,056,641,100.03</b>	<b>1,056,641,100.03</b>
17205	Intereses por Préstamos a Instituciones Públicas F	15,900,000.00	15,900,000.00	15,854,850.03	15,854,850.03
17206	Intereses por Préstamos a Empresas Públicas no F	200,000.00	1,109,200,000.00	1,040,786,250.00	1,040,786,250.00
<b>176</b>	<b>ALQUILERES</b>	<b>5,500,000.00</b>	<b>10,874,984.00</b>	<b>15,834,080.57</b>	<b>15,834,080.57</b>
17601	Alquiler de Tierra y Terrenos	3,000,000.00	7,949,926.00	14,716,412.44	14,716,412.44
17603	Alquiler de Edificios, Locales e Instalaciones	2,100,000.00	2,525,058.00	1,115,868.13	1,115,868.13
17605	Otros Alquileres	400,000.00	400,000.00	1,800.00	1,800.00
<b>18</b>	<b>TRANSFERENCIAS Y DONACIONES CORRIENTES A INSTITUCIONES DEL SECTOR PUBLICO</b>	<b>85,000,000.00</b>	<b>101,037,749.00</b>	<b>107,722,986.17</b>	<b>107,722,986.17</b>
<b>182</b>	<b>TRANSFERENCIAS Y DONACIONES CORRIENTES</b>	<b>0.00</b>	<b>16,037,749.00</b>	<b>22,722,986.17</b>	<b>22,722,986.17</b>
18204	Donaciones Corrientes de Organismos Internacionales	0.00	6,250,000.00	6,084,700.00	6,084,700.00
18205	Donaciones Corrientes de Gobiernos Extranjeros	0.00	9,787,749.00	16,638,286.17	16,638,286.17
<b>184</b>	<b>TRANSFERENCIAS Y DONACIONES CORRIENTES DE EMPRESAS</b>	<b>85,000,000.00</b>	<b>85,000,000.00</b>	<b>85,000,000.00</b>	<b>85,000,000.00</b>
18402	Transferencias Corrientes de Empresas Públicas	85,000,000.00	85,000,000.00	85,000,000.00	85,000,000.00
<b>22</b>	<b>TRANSFERENCIAS Y DONACIONES DE CAPITAL</b>	<b>4,137,104,867.00</b>	<b>4,525,865,000.00</b>	<b>4,578,191,093.81</b>	<b>4,578,191,093.81</b>
<b>222</b>	<b>TRANSFERENCIAS Y DONACIONES DE CAPITAL DEL SECTOR EXTERNO</b>	<b>4,137,104,867.00</b>	<b>4,525,865,000.00</b>	<b>4,578,191,093.81</b>	<b>4,578,191,093.81</b>
22201	Transferencias de Capital de Organismos Internacionales	0.00	0.00	142,712,097.77	142,712,097.77
22202	Transferencias de Capital de Gobiernos Extranjeros	0.00	0.00	1,614,644.00	1,614,644.00
22204	Donaciones de Capital de Organismos Internacionales	0.00	0.00	18,477,805.33	18,477,805.33
22206	Donaciones de Capital Cuenta del Milenio (Gobierno)	1,324,900,901.00	1,709,727,092.00	1,368,486,062.14	1,368,486,062.14
22207	Donaciones de Capital de Alivio de Deuda- Club de	130,201,512.00	107,125,174.00	79,083,998.81	79,083,998.81
22208	Donaciones de Capital de Alivio de Deuda- HIPC (O	467,251,062.00	494,261,342.00	473,337,667.67	473,337,667.67
22209	Donaciones de Capital de Alivio de Deuda-MDRI (O	12,659,948.00	12,659,948.00	121,763,009.69	121,763,009.69
		2,202,091,444.00	2,202,091,444.00	2,372,715,808.40	2,372,715,808.40
<b>23</b>	<b>DISMINUCION DE LA INVERSION FINANCIERA</b>	<b>1,129,000,000.00</b>	<b>20,000,000.00</b>	<b>20,397,962.74</b>	<b>20,397,962.74</b>
<b>233</b>	<b>RECUPERACION DE PRESTAMOS DE CORTO PLAZO</b>	<b>0.00</b>	<b>0.00</b>	<b>0.00</b>	<b>0.00</b>
23307	Recuperación de Préstamos de Corto Plazo a Gobierno	0.00	0.00	0.00	0.00
<b>234</b>	<b>RECUPERACION DE PRESTAMOS DE LARGO PLAZO</b>	<b>1,129,000,000.00</b>	<b>20,000,000.00</b>	<b>20,397,962.74</b>	<b>20,397,962.74</b>
23401	Recuperación de Préstamos de Largo Plazo al Sector	0.00	0.00	264,819.84	264,819.84
23405	Recuperación de Préstamos de Largo Plazo a Instituciones	20,000,000.00	20,000,000.00	20,133,142.90	20,133,142.90
23406	Recuperación de Préstamos de Largo Plazo Empresas Privadas	1,109,000,000.00	0.00	0.00	0.00
<b>31</b>	<b>ENDEUDAMIENTO PUBLICO</b>	<b>21,130,200,000.00</b>	<b>21,130,200,000.00</b>	<b>18,944,960,102.90</b>	<b>18,944,960,102.90</b>
<b>312</b>	<b>COLOCACION DE TITULOS Y VALORES A LARGO PLAZO</b>	<b>21,130,200,000.00</b>	<b>21,130,200,000.00</b>	<b>18,944,960,102.90</b>	<b>18,944,960,102.90</b>
31201	Colocación de Títulos y Valores de la Deuda Interna	21,130,200,000.00	21,130,200,000.00	18,944,960,102.90	18,944,960,102.90
<b>32</b>	<b>OBTENCION DE PRESTAMOS</b>	<b>7,260,425,700.00</b>	<b>7,919,536,277.00</b>	<b>10,851,553,081.97</b>	<b>10,851,553,081.97</b>
<b>322</b>	<b>OBTENCION DE PRESTAMOS A LARGO PLAZO</b>	<b>7,260,425,700.00</b>	<b>7,282,676,536.00</b>	<b>6,235,980,517.97</b>	<b>6,235,980,517.97</b>



REPÚBLICA DE HONDURAS  
ADMINISTRACIÓN CENTRAL  
ESTADO COMPARATIVO DE LOS IMPORTES PRESUPUESTADOS Y DEVENGADOS DE INGRESOS



DEL 01 DE ENERO AL 31 DE DICIEMBRE DE 2018

Secretaría de Finanzas

(Valores en Lempiras)

Rubro de Ingreso	Nombre	Aprobado	Vigente	Devengado	Percibido
32201	Obtención de Préstamos Internos del Sector Privad	0.00	40,000,000.00	40,000,000.00	40,000,000.00
32208	Obtención de Préstamos del Sector Externo a Larg	7,260,425,700.00	7,242,676,536.00	6,195,980,517.97	6,195,980,517.97
<b>323</b>	<b>OBTENCIÓN DE PRESTAMOS SECTORIALES A LA</b>	<b>0.00</b>	<b>636,859,741.00</b>	<b>4,615,572,564.00</b>	<b>4,615,572,564.00</b>
32308	Obtención de Préstamos Sectoriales del Sector Ext	0.00	636,859,741.00	4,615,572,564.00	4,615,572,564.00
<b>TOTAL GENERAL :</b>		<b>140,724,138,627.00</b>	<b>144,293,538,493.00</b>	<b>143,463,421,051.80</b>	<b>143,463,421,051.80</b>



**REPÚBLICA DE HONDURAS**  
**ADMINISTRACIÓN CENTRAL**  
**ESTADO COMPARATIVO DE LOS IMPORTES PRESUPUESTADOS Y DEVENGADOS DE GASTOS**



Secretaría de Finanzas

**DEL 01 DE ENERO AL 31 DE DICIEMBRE DE 2018**

(Valores en Lempiras)

Objeto de Gasto	Descripción	Aprobado	vigente	Devengado	Pagado
<b>100</b>	<b>SERVICIOS PERSONALES</b>	<b>46,489,185,125.00</b>	<b>46,554,700,400.00</b>	<b>45,797,370,616.70</b>	<b>43,093,662,056.62</b>
<b>110</b>	<b>PERSONAL PERMANENTE</b>	<b>41,832,761,120.00</b>	<b>41,789,907,443.00</b>	<b>41,262,533,123.66</b>	<b>38,577,368,673.10</b>
11100	Sueldos Básicos	14,746,243,656.00	14,512,222,121.00	14,278,481,200.12	14,273,643,945.31
11210	Sueldos Básicos Docentes	7,478,698,047.00	7,470,635,431.00	7,462,394,333.96	7,462,163,229.44
11220	Sueldos Básicos Docentes Administrativos	709,011,962.00	675,724,492.00	674,152,208.22	674,152,208.22
11400	Adicionales	6,878,748,201.00	7,009,668,142.00	6,950,018,101.54	6,949,996,731.46
11510	Decimotercer Mes	1,225,473,982.00	1,203,817,501.00	1,182,705,026.28	1,182,289,031.88
11520	Decimocuarto Mes	1,213,169,297.00	1,174,618,766.00	1,159,080,045.27	1,158,369,931.10
11530	Decimotercer Mes Docentes	1,210,809,402.00	1,198,333,224.00	1,196,813,634.02	1,196,685,865.89
11540	Decimotercer Mes Docentes Administrativos	730,237.00	3.00	0.00	0.00
11550	Decimocuarto Mes Docentes	1,210,205,299.00	1,184,224,697.00	1,183,806,444.52	1,183,778,963.49
11560	Decimocuarto Mes Docentes Administrativos	371,987.00	2.00	0.00	0.00
11600	Complementos	1,808,875,596.00	1,833,954,787.00	1,805,379,310.80	1,803,755,667.03
11710	Contribuciones al Instituto Nacional de Jubilaciones y Pensiones de los Empleados y Funcionarios del	1,188,703,648.00	1,146,114,676.00	1,132,417,542.26	883,047,291.32
11720	Contribuciones al Instituto Nacional de Previsión del Magisterio	1,957,371,750.00	2,212,947,518.00	2,211,712,897.38	6,418,239.90
11731	Contribuciones al Instituto de Previsión Militar - Cuota Patronal	637,977,625.00	651,186,100.00	651,186,092.00	559,905,928.18
11732	Contribuciones al Instituto de Previsión Militar - Régimen de Riesgos Especiales	415,726,569.00	424,414,003.00	424,413,994.73	365,561,216.01
11733	Contribuciones al Instituto de Previsión Militar - Reserva Laboral	436,116,875.00	434,566,795.00	434,566,789.53	362,785,279.81
11734	Contribuciones al Hospital Militar	16,719,403.00	16,719,403.00	16,719,403.00	16,719,403.00
11750	Contribuciones para Seguro Social	696,568,014.00	639,419,591.00	497,394,194.99	496,803,836.02
11760	Contribuciones al Instituto Nacional de Formación Profesional	1,239,570.00	1,180,671.00	1,132,385.04	1,132,385.04
11790	Otras Contribuciones Patronales	0.00	159,520.00	159,520.00	159,520.00
<b>120</b>	<b>PERSONAL NO PERMANENTE</b>	<b>4,027,147,036.00</b>	<b>3,737,961,033.00</b>	<b>3,599,289,925.21</b>	<b>3,589,898,420.82</b>
12100	Sueldos Básicos	1,802,812,800.00	1,774,081,349.00	1,692,445,173.23	1,692,174,016.23
12200	Jornales	554,467,253.00	536,304,595.00	535,475,386.51	535,475,386.51
12300	Adicionales	4,419,104.00	874,019.00	859,590.21	859,590.21
12410	Decimotercer Mes	230,204,697.00	235,229,683.00	219,332,882.35	218,828,047.30
12420	Decimocuarto Mes	229,153,254.00	225,629,231.00	208,995,232.72	208,721,591.11
12520	Contribuciones al Instituto Nacional de Previsión del Magisterio	81,760,000.00	79,078,276.00	74,952,383.74	67,717,147.78
12550	Contribuciones para Seguro Social	119,647,497.00	108,858,835.00	102,911,691.17	102,883,771.89
12560	Contribuciones al Instituto Nacional de Formación Profesional	34,345.00	96,145.00	76,067.83	76,067.83
12910	Contratos Especiales	1,004,648,086.00	777,808,900.00	764,241,517.45	763,162,801.96
<b>130</b>	<b>ASIGNACIONES FAMILIARES</b>	<b>159,900.00</b>	<b>131,264.00</b>	<b>127,263.14</b>	<b>127,263.14</b>
13000	Asignaciones Familiares	159,900.00	131,264.00	127,263.14	127,263.14
<b>140</b>	<b>RETRIBUCIONES EXTRAORDINARIAS</b>	<b>274,366,701.00</b>	<b>343,779,687.00</b>	<b>312,646,622.14</b>	<b>312,604,907.94</b>
14100	Horas Extraordinarias	26,134,581.00	33,711,749.00	28,551,315.65	28,529,601.45
14200	Gastos de Representación en el Exterior	230,888,721.00	292,940,209.00	267,636,814.59	267,636,814.59
14300	Gastos de Representación en el País	17,343,399.00	17,127,729.00	16,458,491.90	16,438,491.90
<b>150</b>	<b>ASISTENCIA SOCIAL AL PERSONAL</b>	<b>6,718,092.00</b>	<b>5,202,322.00</b>	<b>4,846,676.99</b>	<b>4,844,676.99</b>
15100	Seguro de Riesgo de Trabajo	3,604,044.00	1,531,532.00	1,531,531.84	1,531,531.84
15900	Otras Asistencia Social al Personal	3,114,048.00	3,670,790.00	3,315,145.15	3,313,145.15
<b>160</b>	<b>BENEFICIOS Y COMPENSACIONES</b>	<b>348,032,276.00</b>	<b>677,718,651.00</b>	<b>617,927,005.56</b>	<b>608,818,114.63</b>
16100	Beneficios	64,344,487.00	62,941,428.00	62,941,426.55	62,941,426.55
16200	Compensaciones	283,687,789.00	614,777,223.00	554,985,579.01	545,876,688.08
<b>200</b>	<b>SERVICIOS NO PERSONALES</b>	<b>6,092,826,588.00</b>	<b>6,188,344,317.00</b>	<b>5,505,999,436.23</b>	<b>5,034,836,182.64</b>
<b>210</b>	<b>SERVICIOS BASICOS</b>	<b>928,106,243.00</b>	<b>869,368,518.00</b>	<b>841,383,965.66</b>	<b>781,994,554.07</b>
21100	Energía Eléctrica	718,580,188.00	661,324,305.00	647,395,482.55	598,927,087.36
21200	Agua	136,373,071.00	135,589,224.00	132,844,913.83	126,522,647.68
21300	Gas	161,740.00	185,179.00	138,955.40	133,144.40
21410	Correo Postal	3,764,907.00	5,082,167.00	4,178,378.35	3,695,108.75
21420	Telefonía Fija	39,450,959.00	41,167,507.00	38,252,065.15	34,247,246.61
21430	Telefonía Celular	7,169,870.00	4,884,782.00	3,775,514.06	3,670,662.95
21440	Télex y Telefax	5,762,500.00	5,762,500.00	5,762,500.00	5,762,500.00
21490	Otros Servicios Básicos	16,843,008.00	15,372,854.00	9,036,156.32	9,036,156.32
<b>220</b>	<b>ALQUILERES Y DERECHOS SOBRE BIENES INTANGIBLES</b>	<b>339,892,333.00</b>	<b>299,957,835.00</b>	<b>281,510,567.09</b>	<b>221,949,720.09</b>
22100	Alquiler de Edificios, Viviendas y Locales	160,513,755.00	156,504,686.00	143,617,962.09	135,310,660.30
22210	Alquiler de Equipos y Maquinarias de Producción	1,087,528.00	423,073.00	296,149.83	194,949.83
22220	Alquiler de Equipos de Transporte, Tracción y Elevación	127,170,936.00	99,898,278.00	99,802,117.39	50,416,613.83
22230	Alquiler de Equipos Sanitarios y de Laboratorio	400,000.00	217,914.00	141,912.76	141,912.76
22250	Alquiler de Equipo para Computación	1,619,250.00	960,823.00	0.00	0.00
22260	Alquiler de Equipo de Oficina y Muebles	7,461,040.00	4,195,004.00	2,005,256.41	1,929,189.79
22270	Alquiler de Equipos de Comunicación	762,000.00	979,591.00	700,750.28	649,575.28
22300	Alquiler de Tierras y Terrenos	1,550,100.00	1,711,700.00	939,404.55	921,004.55





REPÚBLICA DE HONDURAS  
ADMINISTRACIÓN CENTRAL  
ESTADO COMPARATIVO DE LOS IMPORTES PRESUPUESTADOS Y DEVENGADOS DE GASTOS



DEL 01 DE ENERO AL 31 DE DICIEMBRE DE 2018

Secretaría de Finanzas

(Valores en Lempiras)

Objeto de Gasto	Descripción	Aprobado	vigente	Devengado	Pagado
22400	Derechos sobre Bienes Intangibles	34,167,000.00	32,225,224.00	32,225,222.19	30,793,577.54
22500	Alquiler de Espacios de Comunicación	62,000.00	740,942.00	32,940.60	32,940.60
22900	Otros Alquileres	5,098,724.00	2,100,600.00	1,748,850.99	1,559,295.61
<b>230</b>	<b>MANTENIMIENTO, REPARACIONES Y LIMPIEZA</b>	<b>859,939,238.00</b>	<b>447,517,959.00</b>	<b>344,954,846.55</b>	<b>297,585,985.98</b>
23100	Mantenimiento y Reparación de Edificios y Locales	249,069,551.00	101,605,170.00	68,901,990.59	57,927,062.97
23200	Mantenimiento y Reparación de Equipos y Medios de Transporte	80,014,483.00	88,362,119.00	71,470,431.76	56,996,858.45
23310	Mantenimiento y Reparación de Equipos y Maquinarias de Producción	3,795,845.00	2,512,618.00	2,133,013.29	2,068,494.29
23320	Mantenimiento y Reparación de Equipos de Tracción y Elevación	5,454,619.00	4,330,758.00	4,046,377.55	3,126,981.93
23330	Mantenimiento y Reparación de Equipos Sanitarios y de Laboratorio	10,033,629.00	5,956,838.00	3,874,233.31	3,147,675.07
23340	Mantenimiento y Reparación de Equipo Educacional	0.00	300.00	0.00	0.00
23350	Mantenimiento y Reparación de Equipo para Computación	37,377,258.00	32,325,285.00	31,275,885.30	29,768,687.30
23360	Mantenimiento y Reparación de Equipo de Oficina y Muebles	17,454,427.00	12,248,252.00	7,879,180.52	7,056,420.16
23370	Mantenimiento y Reparación de Equipos de Comunicación	5,069,486.00	1,169,401.00	883,041.86	829,309.15
23390	Mantenimiento y Reparación de Otros Equipos	10,331,269.00	14,171,458.00	9,617,213.76	8,098,379.18
23400	Mantenimiento y Reparación de Obras Civiles e Instalaciones Varias	296,566,603.00	63,954,628.00	45,618,933.25	36,825,910.69
23500	Limpieza, Aseo y Fumigación	117,595,874.00	94,081,068.00	85,288,772.19	83,056,373.69
23600	Mantenimiento de Sistemas Informáticos	27,176,194.00	26,800,064.00	13,965,773.17	8,683,833.10
<b>240</b>	<b>SERVICIOS PROFESIONALES</b>	<b>2,116,792,007.00</b>	<b>2,271,506,739.00</b>	<b>1,950,875,379.06</b>	<b>1,838,617,370.42</b>
24110	Sangres y Componentes	41,263,859.00	43,813,841.00	39,108,755.00	39,108,755.00
24120	Servicios de Hemodialisis	368,410,416.00	691,601,643.00	654,496,033.46	577,464,234.62
24130	Servicios Médicos	18,098,532.00	23,351,654.00	10,246,868.44	10,186,868.44
24200	Estudios, Investigaciones y Análisis de Factibilidad	363,680,279.00	284,389,521.00	245,347,450.28	240,945,756.68
24300	Servicios Jurídicos	21,723,212.00	22,339,137.00	16,684,966.22	16,684,966.22
24400	Servicios de Contabilidad y Auditoría	57,232,605.00	68,395,310.00	57,775,522.67	53,161,237.93
24500	Servicios de Capacitación	385,422,219.00	342,272,211.00	294,381,542.16	282,992,892.75
24600	Servicios de Informática y Sistemas Computarizados	44,421,882.00	44,539,441.00	33,070,729.14	32,500,886.53
24710	Servicios de Consultoría de Gestión Administrativa, Financiera y Actividades Conexas	711,202,805.00	615,042,846.00	475,352,822.09	461,630,842.53
24720	Servicios de Consultoría de Monitoreo y Evaluación	105,336,198.00	135,761,135.00	124,410,689.60	123,940,929.72
<b>250</b>	<b>SERVICIOS COMERCIALES Y FINANCIEROS</b>	<b>826,762,708.00</b>	<b>896,040,979.00</b>	<b>827,016,753.53</b>	<b>804,299,629.60</b>
25100	Servicio de Transporte	33,033,555.00	25,271,224.00	17,238,728.71	15,633,761.07
25200	Servicio de Almacenamiento	568,500.00	62,434.00	62,433.75	62,433.75
25300	Servicio de Imprenta, Publicaciones y Reproducciones	81,791,739.00	189,753,441.00	167,190,892.36	162,659,882.38
25400	Primas y Gastos de Seguro	272,938,723.00	240,369,981.00	227,064,821.02	223,245,874.34
25500	Comisiones y Gastos Bancarios	288,046,247.00	307,794,539.00	303,865,522.77	303,715,717.51
25600	Publicidad y Propaganda	29,190,509.00	27,026,454.00	26,626,089.89	26,591,796.75
25700	Servicio de Internet	89,015,091.00	74,665,643.00	64,598,276.01	53,307,761.43
25800	Diferencial Cambiario	0.00	16,187.00	11,186.97	11,186.97
25900	Otros Servicios Comerciales y Financieros	32,178,344.00	31,081,076.00	20,358,802.05	19,071,215.40
<b>260</b>	<b>PASAJES Y VIATICOS</b>	<b>351,409,111.00</b>	<b>343,289,272.00</b>	<b>275,541,604.83</b>	<b>272,076,422.53</b>
26110	Pasajes Nacionales	32,812,551.00	17,854,524.00	12,071,530.96	11,931,623.62
26120	Pasajes al Exterior	38,603,136.00	37,480,705.00	26,183,728.45	25,628,865.93
26210	Viáticos Nacionales	229,328,889.00	234,552,949.00	200,858,607.35	199,180,665.56
26220	Viáticos al Exterior	50,664,535.00	53,401,094.00	36,427,738.07	35,335,267.42
<b>270</b>	<b>IMPUESTOS, DERECHOS, TASAS Y GASTOS JUDICIALES</b>	<b>479,661,643.00</b>	<b>857,449,188.00</b>	<b>825,212,520.64</b>	<b>671,029,744.30</b>
27111	Impuesto sobre la Renta de Personas Jurídicas	909,000.00	642,000.00	612,375.00	612,375.00
27114	Impuesto sobre Venta- 12%	336,625.00	186,625.00	186,625.00	186,625.00
27115	Impuesto sobre Venta- 15%	19,542,511.00	24,783,932.00	13,717,723.89	13,160,145.53
27121	Impuesto sobre Industria, Comercio y Servicios	0.00	298,434.00	298,434.00	298,434.00
27122	Impuesto sobre Bienes Inmuebles	546,730.00	761,998.00	726,489.15	726,489.15
27123	Impuesto sobre Ingresos Personales	184,600.00	106,562.00	0.00	0.00
27129	Impuestos Municipales Varios	581,281.00	202,009.00	72,007.50	72,007.50
27210	Tasas	27,179,115.00	32,177,872.00	25,588,075.00	25,311,793.12
27220	Derechos	1,254,913.00	2,241,802.00	1,540,891.83	1,503,316.83
27300	Multas y Recargos	808,507.00	182,186.00	85,344.43	85,344.43
27400	Cánones y Regalías	336,500.00	0.00	0.00	0.00
27500	Gastos Judiciales	427,981,861.00	795,865,768.00	782,384,554.84	629,073,213.74
<b>290</b>	<b>OTROS SERVICIOS NO PERSONALES</b>	<b>190,263,305.00</b>	<b>203,213,827.00</b>	<b>159,503,798.87</b>	<b>147,282,755.65</b>
29100	Ceremonial y Protocolo	74,156,229.00	89,786,960.00	63,149,966.40	54,732,724.98
29200	Servicios de Vigilancia	114,980,370.00	112,336,121.00	95,623,082.47	92,051,785.98
29300	Actuaciones Deportivas	280,746.00	189,746.00	52,500.00	36,000.00
29400	Actuaciones Artísticas	845,960.00	901,000.00	678,250.00	462,244.69
<b>300</b>	<b>MATERIALES Y SUMINISTROS</b>	<b>4,945,028,059.00</b>	<b>4,133,063,401.00</b>	<b>3,706,315,753.24</b>	<b>3,379,936,193.95</b>



REPÚBLICA DE HONDURAS  
ADMINISTRACIÓN CENTRAL  
ESTADO COMPARATIVO DE LOS IMPORTES PRESUPUESTADOS Y DEVENGADOS DE GASTOS



DEL 01 DE ENERO AL 31 DE DICIEMBRE DE 2018

Secretaría de Finanzas

(Valores en Lempiras)

Objeto de Gasto	Descripción	Aprobado	vigente	Devengado	Pagado
<b>310</b>	<b>ALIMENTOS, PRODUCTOS AGROPECUARIOS Y FORESTALES</b>	<b>1,409,947,065.00</b>	<b>1,362,843,763.00</b>	<b>1,334,799,187.90</b>	<b>1,226,020,538.69</b>
31100	Alimentos y Bebidas para Personas	1,386,553,486.00	1,337,307,266.00	1,312,348,120.47	1,205,240,215.38
31200	Alimentos para Animales	14,183,529.00	17,617,310.00	15,798,040.07	14,400,376.07
31300	Productos Pecuarios	2,720,000.00	2,490,948.00	2,440,947.26	2,440,947.26
31410	Productos Agrícolas	550,007.00	267,304.00	256,958.03	256,958.03
31420	Productos Forestales	2,628,000.00	2,466,053.00	1,901,177.25	1,801,177.25
31500	Madera, Corcho y sus Manufacturas	3,312,043.00	2,694,882.00	2,053,944.82	1,880,864.70
<b>320</b>	<b>TEXTILES Y VESTUARIO</b>	<b>177,946,802.00</b>	<b>178,328,184.00</b>	<b>154,044,913.54</b>	<b>135,456,021.09</b>
32100	Hilados y Telas	76,944,748.00	81,715,302.00	67,905,658.50	64,834,724.65
32200	Confecciones Textiles	8,343,858.00	13,591,980.00	10,400,343.51	8,557,611.48
32310	Prendas de Vestir	74,575,639.00	66,605,966.00	59,650,889.20	45,976,808.03
32320	Materiales y Accesorios para Costura	55,000.00	3,581.00	0.00	0.00
32400	Calzados	18,027,557.00	16,411,355.00	16,088,022.33	16,086,876.93
<b>330</b>	<b>PRODUCTOS DE PAPEL Y CARTON</b>	<b>166,405,945.00</b>	<b>126,714,476.00</b>	<b>94,170,996.37</b>	<b>87,578,795.20</b>
33100	Papel de Escritorio	50,420,777.00	39,734,624.00	28,563,990.59	26,992,153.29
33200	Papel para Computación	822,291.00	304,155.00	175,618.56	165,452.06
33300	Productos de Artes Gráficas	58,107,733.00	56,238,421.00	40,696,330.70	36,498,885.03
33400	Productos de Papel y Cartón	46,446,744.00	26,655,056.00	21,373,296.94	20,600,143.34
33500	Libros, Revistas y Periódicos	3,308,803.00	1,651,434.00	1,355,155.97	1,315,557.87
33600	Textos de Enseñanza	7,134,922.00	1,981,013.00	1,975,127.61	1,975,127.61
33700	Especies Timbradas y Valores	164,675.00	149,773.00	31,476.00	31,476.00
<b>340</b>	<b>CUEROS, PIELES Y SUS PRODUCTOS</b>	<b>95,821,068.00</b>	<b>88,301,463.00</b>	<b>67,853,264.52</b>	<b>65,992,769.25</b>
34100	Cueros y Pielés	20,735,249.00	25,864,980.00	20,687,480.00	20,462,834.78
34200	Artículos de Cuero	1,158,458.00	1,317,999.00	759,781.23	759,781.23
34300	Artículos de Caucho	4,427,528.00	3,929,537.00	3,851,450.50	3,793,040.10
34400	Llantas y Cámaras de Aire	69,499,833.00	57,188,947.00	42,554,552.79	40,977,113.14
<b>350</b>	<b>PRODUCTOS QUÍMICOS, FARMACEUTICOS, COMBUSTIBLES Y LUBRICANTES</b>	<b>1,774,415,761.00</b>	<b>1,452,630,101.00</b>	<b>1,317,875,830.52</b>	<b>1,189,358,442.15</b>
35100	Productos Químicos	132,707,745.00	12,536,760.00	8,994,187.12	8,212,607.57
35210	Productos Farmacéuticos y Medicinales Varios	267,661,656.00	143,027,685.00	106,718,098.51	102,225,905.74
35220	Vacunas	318,456,633.00	316,756,394.00	306,946,012.00	295,099,406.52
35230	Antirretrovirales	86,788,124.00	53,205,278.00	53,205,278.00	53,205,097.57
35240	Anticonceptivos	27,675,558.00	25,675,558.00	25,465,472.00	24,609,941.00
35251	Reactivos	107,735,541.00	103,676,665.00	91,280,163.73	63,275,532.05
35252	Reactivos VIH/SIDA	13,742,818.00	11,943,915.00	8,341,258.15	6,364,856.65
35260	Oxígeno Médico	72,274,359.00	59,354,173.00	51,083,659.43	51,083,659.43
35270	Vendaje para Fracturas y Otros	20,812,374.00	13,117,090.00	10,679,540.83	9,372,515.66
35300	Abonos y Fertilizantes	1,648,075.00	1,876,043.00	1,596,328.50	1,518,088.50
35400	Insecticidas, Fumigantes y Otros	16,530,344.00	16,972,728.00	16,124,720.90	13,413,531.90
35500	Tintas, Pinturas y Colorantes	14,753,952.00	12,823,647.00	8,676,788.23	8,361,590.96
35610	Gasolina	129,093,764.00	102,912,863.00	97,682,099.22	87,522,656.50
35620	Diesel	363,211,087.00	387,402,493.00	362,560,738.67	317,787,774.61
35630	Kerosén	293,580.00	294,177.00	293,575.38	283,717.70
35640	Gas LPG	8,351,001.00	9,301,457.00	8,956,057.07	8,666,186.09
35650	Aceites y Grasas Lubricantes	24,189,603.00	20,015,340.00	18,100,983.73	15,311,034.96
35660	Bunker	411,949.00	0.00	0.00	0.00
35700	Específicos Veterinarios y Productos Varios para Animales	12,497,639.00	13,925,651.00	13,820,770.57	13,257,343.57
35800	Productos de Material Plástico	123,309,180.00	125,818,088.00	109,376,734.67	93,342,720.31
35910	Productos Explosivos y de Pirotecnica	2,502,000.00	568,000.00	564,000.00	564,000.00
35920	Productos Fotoquímicos	20,577,887.00	14,271,229.00	10,973,898.10	9,528,843.74
35930	Productos Químicos de Uso Personal	9,190,892.00	7,154,867.00	6,435,465.71	6,351,431.12
<b>360</b>	<b>PRODUCTOS METÁLICOS</b>	<b>56,770,375.00</b>	<b>55,786,897.00</b>	<b>45,713,696.87</b>	<b>41,417,775.40</b>
36100	Productos Ferrosos	7,430,542.00	10,020,946.00	6,965,931.52	5,178,435.80
36200	Productos no Ferrosos	1,249,381.00	870,410.00	579,517.16	578,004.16
36300	Estructuras Metálicas Acabadas	2,297,469.00	2,283,172.00	1,492,341.16	1,446,721.59
36400	Herramientas Menores	9,103,876.00	7,293,918.00	4,197,717.44	3,895,997.52
36500	Material de Guerra y Seguridad	23,839,498.00	24,341,064.00	23,956,250.05	22,961,052.08
36910	Productos de Hojalata	57,358.00	583,327.00	577,763.49	552,980.99
36920	Accesorios de Metal	3,107,771.00	2,181,990.00	1,501,911.82	1,413,124.94
36930	Elementos de Ferretería	9,684,480.00	8,212,070.00	6,442,264.23	5,391,458.32
<b>370</b>	<b>PRODUCTOS MINERALES NO METÁLICOS</b>	<b>10,454,694.00</b>	<b>7,505,411.00</b>	<b>5,836,526.79</b>	<b>4,423,240.35</b>
37100	Productos de Arcilla y Cerámica	1,980,635.00	888,346.00	557,615.43	537,098.00
37200	Productos de Vidrio	1,328,121.00	1,052,600.00	639,435.52	553,461.34
37300	Productos de Loza y Porcelana	1,642,657.00	1,064,874.00	840,515.21	833,426.30
37400	Productos de Cemento, Asbesto y Yeso	2,188,561.00	2,951,675.00	2,536,784.73	1,335,427.36
37500	Cemento, Cal y Yeso	3,144,820.00	1,447,286.00	1,246,718.17	1,148,819.62
37600	Productos Artesanales No Metálicos	80,000.00	73,000.00	3,000.00	3,000.00
37910	Productos Aislantes	89,900.00	18,398.00	9,385.52	8,935.52

**CAPÍTULO III**  
**ESTADOS COMPARATIVOS:**  
**IMPORTES PRESUPUESTADOS Y**  
**DEVENGADOS; E**  
**IMPORTES CONTABLES Y**  
**PRESUPUESTARIOS**





REPÚBLICA DE HONDURAS  
ADMINISTRACIÓN CENTRAL  
ESTADO COMPARATIVO DE LOS IMPORTES PRESUPUESTADOS Y DEVENGADOS DE GASTOS



Secretaría de Finanzas

DEL 01 DE ENERO AL 31 DE DICIEMBRE DE 2018

(Valores en Lempiras)

Objeto de Gasto	Descripción	Aprobado	vigente	Devengado	Pagado
37920	Productos Abrasivos	0.00	9,232.00	3,072.21	3,072.21
<b>380</b>	<b>MINERALES VARIOS</b>	<b>1,606,872.00</b>	<b>2,096,423.00</b>	<b>927,333.85</b>	<b>783,867.25</b>
38300	Carbón Mineral	2,000.00	2,000.00	2,000.00	2,000.00
38400	Piedra, Arcilla y Arena	1,604,872.00	2,094,423.00	925,333.85	781,867.25
<b>390</b>	<b>OTROS MATERIALES Y SUMINISTROS</b>	<b>1,251,659,477.00</b>	<b>858,856,683.00</b>	<b>685,094,002.88</b>	<b>628,904,744.57</b>
39100	Elementos de Limpieza y Aseo Personal	52,161,115.00	43,385,661.00	35,647,846.65	32,164,071.89
39200	Útiles de Escritorio, Oficina y Enseñanza	250,092,736.00	243,859,975.00	169,958,497.59	165,744,308.87
39300	Útiles y Materiales Eléctricos	19,533,884.00	18,349,701.00	13,484,542.28	11,743,763.80
39400	Utensilios de Cocina y Comedor	30,606,495.00	24,041,642.00	23,329,560.57	22,433,160.13
39510	Instrumental Médico Quirúrgico Menor	32,879,576.00	28,224,424.00	14,105,308.78	11,990,841.82
39520	Instrumental y Material para Laboratorio	29,281,666.00	16,712,002.00	11,154,096.75	8,128,895.08
39530	Material Médico Quirúrgico Menor	86,435,276.00	42,118,472.00	37,329,977.35	23,931,712.56
39540	Otro Instrumental, Accesorios y Material Médico	108,291,279.00	73,577,323.00	66,526,869.57	55,649,062.54
39550	Instrumental Médico Odontológico	4,806,425.00	3,404,615.00	1,946,302.00	1,405,454.27
39560	Materiales y Suministros Odontológicos	10,808,138.00	7,695,844.00	4,569,256.16	2,692,117.37
39600	Repuestos y Accesorios	624,941,294.00	355,800,340.00	305,488,440.39	291,602,752.81
39800	Útiles Deportivos, Recreativos y de Rescate	1,821,593.00	1,686,684.00	1,553,304.79	1,418,603.43
<b>400</b>	<b>BIENES CAPITALIZABLES</b>	<b>9,193,982,901.00</b>	<b>10,071,494,757.00</b>	<b>9,165,271,061.36</b>	<b>8,353,332,350.34</b>
<b>410</b>	<b>BIENES PREEXISTENTES</b>	<b>318,035,291.00</b>	<b>409,128,219.00</b>	<b>310,861,199.28</b>	<b>282,136,695.99</b>
41110	Para Construcción de Bienes en Dominio Privado	11,800,000.00	30,429,228.00	30,419,029.37	4,434,537.74
41120	Para Construcción de Bienes en Dominio Público	89,579,316.00	77,784,507.00	63,842,274.73	61,679,106.07
41130	Tierras, Predios y Solares	194,914,000.00	224,852,739.00	155,870,239.00	155,870,239.00
41210	Edificios y Locales	73,087.00	34,681,367.00	34,607,098.00	34,607,098.00
41230	Viviendas Populares	0.00	10,000,000.00	0.00	0.00
41240	Instalaciones Varias	21,668,888.00	31,380,378.00	26,122,558.18	25,545,715.18
<b>420</b>	<b>MAQUINARIA Y EQUIPO</b>	<b>1,098,896,503.00</b>	<b>947,451,832.00</b>	<b>686,933,304.69</b>	<b>562,579,091.78</b>
42110	Muebles Varios de Oficina	62,294,972.00	72,765,293.00	41,029,755.78	36,585,477.63
42120	Equipos Varios de Oficina	61,027,971.00	47,688,548.00	23,563,973.07	20,980,697.28
42130	Muebles para Alojamiento Colectivo	7,147,075.00	20,298,025.00	18,899,251.77	17,640,535.81
42140	Electrodomésticos	11,470,728.00	15,328,851.00	11,942,213.89	9,493,770.63
42210	Máquinas y Equipo de Construcción	19,250,000.00	100,000.00	0.00	0.00
42220	Maquinaria y Equipo de Producción Agropecuaria y Forestal	2,750,250.00	1,171,600.00	1,163,600.00	1,163,600.00
42230	Maquinaria de Industria Manufacturera	11,000,000.00	13,000,000.00	0.00	0.00
42240	Maquinaria y Equipo de Producción de Bienes	2,022,500.00	125,668.00	75,932.50	75,932.50
42250	Maquinaria y Equipo de Imprenta	2,199,200.00	191,952.00	4,298.70	4,298.70
42260	Maquinaria y Equipo para Producción Electrónica, Carpintería y Mecánica	70,000.00	106,301.00	50,848.75	50,848.75
42270	Maquinaria y Equipo de Producción de Servicio (Agua, Luz, Teléfono etc)	180,961,953.00	3,478,730.00	213,304.01	186,304.01
42280	Maquinaria y Equipo de Minería	0.00	200,000.00	0.00	0.00
42310	Equipo de Transporte Terrestre para Personas	51,041,644.00	201,453,878.00	178,097,252.13	137,299,173.17
42330	Embarcaciones Marítimas	102,710,290.00	53,913,251.00	53,913,250.16	53,913,250.16
42340	Equipo de Elevación y Tracción	0.00	4,862.00	0.00	0.00
42350	Equipo de Transporte Auxiliar	0.00	240,000.00	0.00	0.00
42410	Equipo Médico, Sanitario, Hospitalario e Instrumental	182,617,114.00	77,502,547.00	37,210,599.71	23,917,664.08
42420	Equipo de Laboratorio Médico	29,809,432.00	26,085,602.00	21,146,885.80	17,114,742.51
42430	Equipo de Laboratorio no Médico	0.00	598,236.00	50,880.90	50,880.90
42510	Equipo de Comunicación	25,080,561.00	122,821,684.00	98,641,006.52	82,337,502.16
42520	Equipo de Señalamiento	63,113,188.00	1,697,769.00	807,394.35	807,394.35
42600	Equipos para Computación	258,320,231.00	266,530,005.00	191,681,889.05	152,841,899.04
42710	Muebles y Equipos Educativos	17,543,476.00	16,708,338.00	4,674,030.18	4,674,030.18
42720	Equipos Recreativos y Deportivos	5,387,395.00	2,749,244.00	2,623,074.50	2,475,074.50
42800	Herramientas Mayores	2,728,768.00	2,651,448.00	1,113,862.92	936,015.42
42900	Equipos para Electrificación	349,755.00	40,000.00	30,000.00	30,000.00
<b>430</b>	<b>LIBROS, REVISTAS Y OTROS ELEMENTOS COLECCIONABLES</b>	<b>580,000.00</b>	<b>57,086.00</b>	<b>28,920.00</b>	<b>28,920.00</b>
43100	Libros y Revistas	505,000.00	25,176.00	12,965.00	12,965.00
43200	Discos y Otras Unidades de Sonido	75,000.00	0.00	0.00	0.00
43400	Obras de Arte Plástica	0.00	31,910.00	15,955.00	15,955.00
<b>440</b>	<b>Semovientes</b>	<b>1,200,000.00</b>	<b>1,200,000.00</b>	<b>1,200,000.00</b>	<b>1,159,080.00</b>
44110	Animales de Reproducción y Trabajo	1,200,000.00	1,200,000.00	1,200,000.00	1,159,080.00
<b>450</b>	<b>ACTIVOS INTANGIBLES</b>	<b>456,268,404.00</b>	<b>487,492,224.00</b>	<b>418,864,329.69</b>	<b>193,326,255.60</b>
45100	Aplicaciones Informáticas	455,118,404.00	486,473,067.00	417,995,172.69	193,326,255.60
45200	Otros Bienes Intangibles	1,150,000.00	1,019,157.00	869,157.00	0.00
<b>460</b>	<b>EQUIPO MILITAR Y DE SEGURIDAD</b>	<b>381,020,885.00</b>	<b>414,698,990.00</b>	<b>414,445,739.45</b>	<b>395,194,407.63</b>
46100	Equipo Militar	0.00	61,504,536.00	61,504,535.95	42,253,204.13
46200	Equipo de Seguridad (Policía)	381,020,885.00	353,194,454.00	352,941,203.50	352,941,203.50
<b>470</b>	<b>CONSTRUCCIONES</b>	<b>6,937,981,818.00</b>	<b>7,811,466,406.00</b>	<b>7,332,937,568.25</b>	<b>6,918,907,899.34</b>
47110	Construcciones y Mejoras de Bienes en Dominio Privado	688,431,910.00	826,013,019.00	771,766,667.73	676,959,214.71



**REPÚBLICA DE HONDURAS**  
**ADMINISTRACIÓN CENTRAL**  
**ESTADO COMPARATIVO DE LOS IMPORTES PRESUPUESTADOS Y DEVENGADOS DE GASTOS**



Secretaría de Finanzas

**DEL 01 DE ENERO AL 31 DE DICIEMBRE DE 2018**

(Valores en Lempiras)

Objeto de Gasto	Descripción	Aprobado	vigente	Devengado	Pagado
47120	Supervisión de Construcciones y Mejoras de Bienes en Dominio Privado	17,472,958.00	30,563,708.00	27,157,237.31	27,157,237.31
47210	Construcciones y Mejoras de Bienes en Dominio Público	5,771,038,912.00	6,488,822,977.00	6,125,342,424.14	5,831,029,599.26
47220	Supervisión de Construcciones y Mejoras de Bienes en Dominio Público	461,038,038.00	466,066,702.00	408,671,239.07	383,761,848.06
<b>500</b>	<b>TRANSFERENCIAS Y DONACIONES</b>	<b>21,327,390,217.00</b>	<b>22,751,350,032.00</b>	<b>22,242,459,806.76</b>	<b>19,999,670,403.45</b>
<b>510</b>	<b>TRANSFERENCIAS Y DONACIONES CORRIENTES AL SECTOR PRIVADO</b>	<b>5,534,597,691.00</b>	<b>6,032,854,365.00</b>	<b>5,858,722,070.94</b>	<b>5,315,610,253.93</b>
51110	Jubilaciones y Retiros	4,527,046.00	6,009,763.00	6,004,063.00	6,004,063.00
51120	Pensiones	419,827,889.00	403,234,351.00	401,352,399.08	401,342,082.86
51210	Becas	300,000.00	32,935,710.00	32,608,060.42	32,608,060.42
51211	Becas Nacionales	570,848,873.00	500,185,699.00	500,185,697.97	500,185,697.97
51212	Becas Externas	48,239,987.00	33,207,942.00	33,203,677.41	33,203,677.41
51220	Ayuda Social a Personas	774,799,884.00	1,671,909,990.00	1,643,680,223.72	1,247,382,078.07
51230	Otras Transferencias	1,106,298,827.00	789,483,816.00	733,359,365.50	629,147,887.92
51240	Beneficios Especiales	362,838,421.00	382,730,148.00	371,132,678.77	365,944,668.77
51250	Ayudas Sociales Varias	0.00	2,288.00	2,288.00	2,288.00
51310	Transferencias Corrientes A Instituciones Sin Fines De Lucro	2,116,916,764.00	2,213,154,658.00	2,137,193,617.07	2,099,789,749.51
51410	Subsidios a Empresas Privadas no Financieras	130,000,000.00	0.00	0.00	0.00
<b>520</b>	<b>TRANSFERENCIAS Y DONACIONES CORRIENTES A INSTITUCIONES DEL SECTOR PUBLICO</b>	<b>8,245,085,891.00</b>	<b>8,699,740,912.00</b>	<b>8,630,041,839.74</b>	<b>8,129,283,811.19</b>
52120	Transferencias Corrientes a Instituciones Descentralizadas	1,360,918,654.00	1,501,906,345.00	1,478,757,458.46	1,461,842,649.46
52130	Transferencias Corrientes a Instituciones de la Seguridad Social	566,054,904.00	565,382,570.00	565,382,570.00	565,382,570.00
52140	Transferencias Corrientes a Universidades	5,831,406,647.00	5,874,235,184.00	5,871,843,644.00	5,481,581,358.41
52150	Transferencias Corrientes a Empresas Publicas no Financieras	0.00	286,740,000.00	283,204,705.39	196,673,771.43
52170	Transferencias Corrientes a Gobiernos Locales	396,047,789.00	398,872,480.00	358,748,124.89	351,698,124.89
52310	Subsidios a Empresas Públicas no Financieras	65,690,687.00	72,604,333.00	72,105,337.00	72,105,337.00
52320	Subsidios a Empresas Financieras	24,967,210.00	0.00	0.00	0.00
<b>530</b>	<b>TRANSFERENCIAS Y DONACIONES CORRIENTES AL SECTOR EXTERNO</b>	<b>212,924,691.00</b>	<b>297,315,842.00</b>	<b>297,028,793.33</b>	<b>280,268,953.14</b>
53210	Donaciones Corrientes a Gobiernos Extranjeros	1,655,210.00	3,740,603.00	3,740,602.50	3,740,602.50
53310	Transferencias a Organismos Internacionales - Cuotas Ordinarias	209,323,981.00	291,640,240.00	291,353,192.23	274,593,352.04
53320	Transferencias a Organismos Internacionales - Cuotas Extraordinaria	1,945,500.00	1,934,999.00	1,934,998.60	1,934,998.60
<b>540</b>	<b>TRANSFERENCIAS Y DONACIONES DE CAPITAL AL SECTOR PRIVADO</b>	<b>749,784,339.00</b>	<b>822,729,449.00</b>	<b>749,988,654.35</b>	<b>719,679,539.62</b>
54110	Ayuda Social A Personas De Capital	521,638,453.00	566,529,802.00	515,587,186.58	487,791,927.51
54120	Otras Transferencias de Capital	0.00	17,428,260.00	16,182,495.50	15,623,048.33
54200	Transferencias a Asociaciones Civiles sin Fines de Lucro	228,145,886.00	238,771,387.00	218,218,972.27	216,264,563.78
<b>550</b>	<b>TRANSFERENCIAS Y DONACIONES DE CAPITAL A INSTITUCIONES DEL SECTOR PUBLICO</b>	<b>6,584,997,605.00</b>	<b>6,898,709,464.00</b>	<b>6,706,678,448.40</b>	<b>5,554,827,845.57</b>
55120	Transferencias de Capital a Instituciones Descentralizadas	44,885,078.00	47,885,078.00	47,885,078.00	42,885,078.00
55140	Transferencias de Capital a Universidades	155,504,347.00	155,504,347.00	134,632,792.32	111,542,743.32
55150	Transferencias de Capital a Empresas Publicas Financieras	0.00	784,507,634.00	784,507,633.34	784,507,633.34
55160	Transferencias de Capital a Empresas Publicas no Financieras	744,488,957.00	303,776,451.00	171,776,077.68	171,776,077.68
55170	Transferencias de Capital a Gobiernos Locales	5,625,119,223.00	5,590,809,679.00	5,551,650,592.80	4,427,890,038.97
55270	Donaciones de Capital a Gobiernos Locales	0.00	1,226,275.00	1,226,274.26	1,226,274.26
55310	Subsidios De Capital A Empresas Públicas No Financieras	15,000,000.00	15,000,000.00	15,000,000.00	15,000,000.00
<b>600</b>	<b>ACTIVOS FINANCIEROS</b>	<b>9,298,898,503.00</b>	<b>11,551,367,709.00</b>	<b>11,524,025,747.62</b>	<b>7,890,133,436.89</b>
<b>690</b>	<b>OTROS ACTIVOS FINANCIEROS</b>	<b>9,298,898,503.00</b>	<b>11,551,367,709.00</b>	<b>11,524,025,747.62</b>	<b>7,890,133,436.89</b>
69110	Fondo de Protección y Seguridad Poblacional	2,656,930,826.00	2,718,612,727.00	2,718,136,549.41	2,718,136,549.41
69130	Fideicomiso para financiar diferentes Programas y Proyectos	48,727,852.00	28,327,852.00	25,907,251.00	20,858,027.50
69153	Fideicomiso Fondo Social Reducción de la Pobreza (Vida Mejor, Reactivación Agrícola, Generación de E	4,500,000,000.00	5,000,000,000.00	5,000,000,000.00	3,978,000,000.00
69155	Fideicomiso: Mejoramiento De La Infraestructura Y Servicios Del Departamentos De Islas De La Bahía	30,000,000.00	0.00	0.00	0.00
69156	Fideicomiso: Mejoramiento de la Infraestructura Vial de los Departamentos de Colón y Atlántida	39,200,000.00	39,200,000.00	39,200,000.00	0.00
69157	Fideicomiso: Centro Cívico Gubernamental	225,000,113.00	233,766,893.00	233,766,893.00	233,766,893.00
69158	Fideicomiso :Fondo De Inv. En Telecomunicaciones Y Las Tecnologías De La Información	170,000,000.00	70,833,334.00	70,833,333.67	0.00
69159	Fideicomiso: EstructuraciÓn, Financiam. Y Desarrollo Del Proy. ModernizaciÓn, Mejoram, Administrat.	18,374,901.00	18,374,901.00	18,374,901.00	0.00
69160	Fideicomiso: Const.Carret. Obispo-Empal.Carret. la Esperanza; Rehab. San Miguelito-San Juan; Bacheo	205,000,000.00	205,000,000.00	205,000,000.00	100,553,000.00
69210	Fideicomiso: Fondo De Solidaridad Con El Migrante Hondureño	126,709,000.00	0.00	0.00	0.00
69220	Fideicomiso Nacional De Apoyo Y PromociÓn Del Deporte	50,000,000.00	50,000,000.00	50,000,000.00	34,000,000.00
69230	Fideicomiso :Dirección General de	0.00	10,713,676.00	7,523,404.00	7,523,404.00



**REPÚBLICA DE HONDURAS**  
**ADMINISTRACIÓN CENTRAL**  
**ESTADO COMPARATIVO DE LOS IMPORTES PRESUPUESTADOS Y DEVENGADOS DE GASTOS**



Secretaría de Finanzas

DEL 01 DE ENERO AL 31 DE DICIEMBRE DE 2018

(Valores en Lempiras)

Objeto de Gasto	Descripción	Aprobado	vigente	Devengado	Pagado
69240	Fideicomiso: Adquisición de Medicamentos, Material Médico Quirúrgico, insecticidas e insumos	1,228,955,811.00	905,764,584.00	905,764,584.00	270,270,982.00
69250	Fideicomiso: Aeropuerto Internacional De Palmerola	0.00	411,727,362.00	411,727,361.54	139,625,132.98
69260	Fideicomiso Lpg VehiCular	0.00	30,000,000.00	30,000,000.00	30,000,000.00
69270	Fideicomiso de Infraestructura Vial 0 SIN-TRF	0.00	1,800,392,022.00	1,800,392,022.00	350,000,000.00
69280	Fideicomiso Programa Presidencial Crédito Solidario / SED	0.00	21,254,910.00	0.00	0.00
69290	Fideicomiso de Administración de Recursos COALIANZA	0.00	7,399,448.00	7,399,448.00	7,399,448.00
<b>700</b>	<b>SERVICIO DE LA DEUDA PUBLICA</b>	<b>33,843,883,993.00</b>	<b>34,024,896,951.00</b>	<b>33,976,051,242.79</b>	<b>33,976,051,242.79</b>
<b>720</b>	<b>SERVICIO DE LA DEUDA PUBLICA INTERNA A LARGO PLAZO</b>	<b>20,765,696,371.00</b>	<b>19,625,069,802.00</b>	<b>19,577,775,681.67</b>	<b>19,577,775,681.67</b>
72110	Amortización de Títulos y Valores	9,338,514,134.00	8,688,745,714.00	8,688,242,723.46	8,688,242,723.46
72130	Amortización Préstamos de la Administración Central	88,000,000.00	94,083,257.00	94,083,256.16	94,083,256.16
72190	Amortización Otras Deudas Internas a Largo Plazo	6,246,791.00	6,246,791.00	6,246,791.00	6,246,791.00
72210	Intereses de Títulos y Valores	10,326,663,325.00	9,719,209,737.00	9,694,092,011.09	9,694,092,011.09
72230	Intereses por Préstamos de la Administración Central	38,476,325.00	52,988,507.00	52,988,506.55	52,988,506.55
72300	Comisiones y Otros Gastos de la Deuda Pública Interna a Largo Plazo	967,795,796.00	1,063,795,796.00	1,042,122,393.41	1,042,122,393.41
<b>740</b>	<b>SERVICIO DE LA DEUDA PUBLICA EXTERNA A LARGO PLAZO</b>	<b>13,078,187,622.00</b>	<b>14,399,827,149.00</b>	<b>14,398,275,561.12</b>	<b>14,398,275,561.12</b>
74100	Amortización de la Deuda Pública Externa a Largo Plazo	5,469,477,212.00	5,443,577,212.00	5,443,569,845.84	5,443,569,845.84
74200	Intereses de la Deuda Pública Externa a Largo Plazo	4,659,605,028.00	5,816,605,028.00	5,816,420,292.25	5,816,420,292.25
74500	Amortización por Alivio Deuda Pública Externa	2,169,213,567.00	2,128,064,499.00	2,128,064,498.26	2,128,064,498.26
74600	Intereses por Alivio Deuda Pública Externa	381,555,356.00	359,898,047.00	359,898,046.53	359,898,046.53
74700	Comisiones por Alivio Deuda Pública Externa	131,233,530.00	140,123,849.00	140,123,848.12	140,123,848.12
74830	Intereses	6,439,118.00	187,452,076.00	187,196,914.06	187,196,914.06
74840	Comisión de Compromiso de la Deuda Pública Externa a Largo Plazo	69,756,095.00	45,055,302.00	45,038,513.87	45,038,513.87
74850	Comisión de Servicio de la Deuda Pública Externa a Largo Plazo	160,907,716.00	234,215,276.00	234,115,166.56	234,115,166.56
74890	Otros Gastos de la Deuda Pública Externa a Largo Plazo	30,000,000.00	44,835,860.00	43,848,435.63	43,848,435.63
<b>900</b>	<b>OTROS GASTOS</b>	<b>9,559,353,857.00</b>	<b>9,042,231,542.00</b>	<b>7,274,492,153.66</b>	<b>7,274,492,153.66</b>
<b>920</b>	<b>GASTOS DEL CONGRESO NACIONAL</b>	<b>843,000,000.00</b>	<b>1,023,513,610.00</b>	<b>1,023,513,609.57</b>	<b>1,023,513,609.57</b>
92100	Gastos Corrientes del Congreso Nacional	632,250,000.00	832,250,000.00	832,250,000.00	832,250,000.00
92200	Gastos de Capital del Congreso Nacional	210,750,000.00	191,263,610.00	191,263,609.57	191,263,609.57
<b>930</b>	<b>GASTOS DE LA PRESIDENCIA DE LA REPUBLICA</b>	<b>472,000,000.00</b>	<b>1,031,517,279.00</b>	<b>1,031,517,279.00</b>	<b>1,031,517,279.00</b>
93100	Gastos Corrientes de la Presidencia de la República	472,000,000.00	1,031,517,279.00	1,031,517,279.00	1,031,517,279.00
<b>940</b>	<b>GASTOS DEL MINISTERIO PUBLICO</b>	<b>1,885,475,158.00</b>	<b>1,885,475,158.00</b>	<b>1,885,475,158.00</b>	<b>1,885,475,158.00</b>
94100	Gastos Corrientes del Ministerio Público	1,524,106,368.00	1,524,106,368.00	1,524,106,368.00	1,524,106,368.00
94200	Gastos de Capital del Ministerio Público	361,368,790.00	361,368,790.00	361,368,790.00	361,368,790.00
<b>950</b>	<b>GASTOS DE LA CORTE SUPREMA DE JUSTICIA</b>	<b>2,273,314,400.00</b>	<b>2,327,072,900.00</b>	<b>2,320,304,400.00</b>	<b>2,320,304,400.00</b>
95100	Gastos Corrientes de la Corte Suprema de Justicia	1,736,575,700.00	1,790,334,200.00	1,783,565,700.00	1,783,565,700.00
95200	Gastos de Capital de la Corte Suprema de Justicia	536,738,700.00	536,738,700.00	536,738,700.00	536,738,700.00
<b>990</b>	<b>ASIGNACIONES GLOBALES</b>	<b>4,085,564,299.00</b>	<b>2,774,652,595.00</b>	<b>1,013,681,707.09</b>	<b>1,013,681,707.09</b>
99100	Para Erogaciones Corrientes	1,748,240,759.00	1,013,681,708.00	1,013,681,707.09	1,013,681,707.09
99200	Para Erogaciones de Capital	702,729,470.00	0.00	0.00	0.00
99300	Para Erogaciones Corrientes Imprevistos	1,074,980,440.00	1,754,143,275.00	0.00	0.00
99400	Para Erogaciones de Contraparte	44,000,000.00	0.00	0.00	0.00
99500	Para Erogaciones Corrientes Beneficios Colaterales para Empleados del Gobierno Central	515,613,630.00	6,827,612.00	0.00	0.00
<b>TOTAL GENERAL:</b>		<b>140,750,549,243.00</b>	<b>144,317,449,109.00</b>	<b>139,191,985,818.36</b>	<b>129,002,114,020.34</b>



**REPÚBLICA DE HONDURAS**  
**ADMINISTRACIÓN CENTRAL**  
**ESTADO COMPARATIVO DE LOS IMPORTES CONTABLES Y PRESUPUESTARIOS DE INGRESOS**



**DEL 01 DE ENERO AL 31 DE DICIEMBRE DE 2018**

**Secretaría de Finanzas**

(Valores en Lempiras)

Cuenta Contable	Descripción	Importes Contables	Importes Presupuestarios	Diferencia	Nota
12141	Préstamos al Sector Privado de Largo Plazo	662,049.60	264,819.84	397,229.76	1
12155	Préstamos a Empresas Públicas Financieras de Largo Plazo	97,354,131.35	20,133,142.90	77,220,988.45	2
22211	Títulos y Valores de Deuda Pública Interna de Largo Plazo	31,906,285,335.37	18,944,960,102.90	12,961,325,232.47	3
22221	Préstamos Internos del Sector Privado de Largo Plazo	266,000,000.35	40,000,000.00	226,000,000.35	4
22242	Préstamos del Sector Externo de Largo Plazo	25,565,053,159.59	10,811,553,081.97	14,753,500,077.62	5
31411	Resultados Acumulados de Ejercicios Anteriores	9,720,338,704.66	66,634,442.35	9,653,704,262.31	6
51111	Impuestos sobre la Renta de Personas Naturales	5,990,920,679.83	5,990,920,679.83	0.00	
51112	Impuestos sobre la Renta de Personas Jurídicas	30,070,956,770.18	30,070,956,770.18	0.00	
51121	Impuestos sobre la Propiedad	434,684,204.42	434,684,204.42	0.00	
51131	Impuestos sobre Herencias y Legados	5,389.00	5,389.00	0.00	
51141	Impuestos sobre la Riqueza Neta	277,781,816.69	277,781,816.69	0.00	
51151	Impuestos sobre la Producción, Consumo y Ventas	18,931,114,380.19	18,931,114,380.19	0.00	
51152	Impuestos sobre Ventas	39,622,091,346.45	39,642,015,516.04	-19,924,169.59	7
51161	Juegos de Azar	269,903.74	269,903.74	0.00	
51162	Timbres	9,318,577.50	9,318,577.50	0.00	
51163	Revaluación de Activos	248,398,770.63	248,398,770.63	0.00	
51165	Servicios Turísticos y otras Actividades Diversas	141,504,275.45	141,504,275.45	0.00	
51166	Aporte Atención Programas Sociales y Conservación Patrimonio Vial	297,030,459.17	297,102,929.20	-72,470.03	8
51167	Aportes Pro Seguridad Poblacional	2,689,627,137.66	2,689,627,137.66	0.00	
51168	Aporte Protección del Medio Ambiente	331,697,325.54	331,697,325.54	0.00	
51171	Impuestos a las Importaciones	4,484,600,888.17	4,484,600,888.17	0.00	
51192	Ingresos por Percibir	1,514,276,238.96	0.00	1,514,276,238.96	9
52111	Tasas	3,720,760,262.19	926,962,778.17	2,793,797,484.02	10
52121	Derechos	909,612,025.31	870,985,764.50	38,626,260.81	11
52131	Cánones y Regalías	1,030,585,645.14	1,030,585,645.14	0.00	
52141	Multas	566,789,533.30	558,699,765.39	8,089,767.91	12
52161	Otros no Tributarios	287,902,743.02	290,840,259.50	-2,937,516.48	13
53111	Venta de Bienes	106,279,891.45	106,279,891.45	0.00	
53211	Venta de Servicios	481,262,601.18	481,124,968.76	137,632.42	14
54111	Intereses por Préstamos	1,146,837,205.42	1,056,781,597.55	90,055,607.87	15
54121	Intereses por Depósitos	20,737,616.02	0.00	20,737,616.02	16
54131	Intereses por Títulos y Valores	759,284,752.39	0.00	759,284,752.39	17
54211	Alquileres de Tierras y Terrenos	14,716,412.44	14,716,412.44	0.00	
54212	Otros Alquileres	1,117,668.13	1,117,668.13	0.00	
54412	Venta de Bienes de no Operación	5,544,957.81	5,868,066.59	-323,108.78	18
55121	Donaciones Corrientes del Sector Externo	26,194,779.85	22,722,986.17	3,471,793.68	19
55211	Donaciones de Capital de la Administración Central	563,760.00	0.00	563,760.00	20
55221	Donaciones de Capital de Organismos Internacionales	1,369,833,568.00	1,368,486,062.14	1,347,505.86	21
55222	Donaciones de Capital de Gobiernos Externos	79,626,703.31	79,083,998.81	542,704.50	22
55223	Donaciones de Capital de Organismos Externos para Alivios	2,494,478,818.09	2,494,478,818.09	0.00	
55224	Donaciones de Capital de Gobiernos Externos para Alivios	473,337,667.67	473,337,667.67	0.00	
55311	Transferencias de la Administración Central	398,661,400.37	0.00	398,661,400.37	23
55312	Transferencias Corrientes de las Instituciones Descentralizadas	372,219,237.57	0.00	372,219,237.57	24
55316	Transferencias Corrientes de las Empresas Públicas No Financieras	347,647,841.42	85,000,000.00	262,647,841.42	25
55318	Transferencias Corrientes de Gobiernos Locales	14,831,409.61	0.00	14,831,409.61	26
55331	Transferencias Corrientes del Sector Privado	223,091,053.38	0.00	223,091,053.38	27
55412	Transferencias de Capital de las Instituciones Descentralizadas	1,978,563.01	0.00	1,978,563.01	28
55415	Transferencias de Capital de las Empresas Públicas Financieras	695,584.74	0.00	695,584.74	29
55421	Transferencias de Capital de Organismos Internacionales	142,712,097.77	142,712,097.77	0.00	
55422	Transferencias de Capital de Gobiernos Externos	20,092,449.33	20,092,449.33	0.00	
55431	Transferencias de Capital Recibidas del Sector Privado	520,133.00	0.00	520,133.00	30
56112	Ganancias en Venta de Títulos y Valores	1,980.00	0.00	1,980.00	31
56114	Ganancias en Diferencias de Cambio	1,918,333,031.81	0.00	1,918,333,031.81	32
56121	Ingresos por Clasificar	137,383,473.30	0.00	137,383,473.30	33
56123	Otros Ingresos	115,410,140.97	0.00	115,410,140.97	34
57131	Ingresos Por Proyectos Concesionados	739,827,724.29	0.00	739,827,724.29	35
<b>TOTAL GENERAL</b>		<b>190,528,844,275.79</b>	<b>143,463,421,051.80</b>	<b>46,325,595,499.70</b>	

Rubros de Ingreso que Impactan en Cuentas Resultado

122,973,150,894.87

113,579,875,461.84

Rubros de ingreso que Impactan en Cuentas de Capital

67,555,693,380.92

29,883,545,589.96

**Total de Ingresos Ejecutados**

**190,528,844,275.79**

**143,463,421,051.80**



**REPÚBLICA DE HONDURAS**  
**ADMINISTRACIÓN CENTRAL**  
**ESTADO COMPARATIVO DE LOS IMPORTES CONTABLES Y PRESUPUESTARIOS DE GASTOS**



**DEL 01 DE ENERO AL 31 DE DICIEMBRE DE 2018**

**Secretaría de Finanzas**

(Valores en Lempiras)

Cuenta Contable	Descripción	Importes Contables	Importes Presupuestarios	Diferencia	Nota
11411	Fondos en Fideicomiso	16,314,411,299.32	8,574,981,947.21	7,739,429,352.11	36
11412	Fideicomiso de Seguridad Poblacional	3,704,381,347.76	2,718,136,549.41	986,244,798.35	37
11414	Fideicomiso para Financiar Diferentes Programas y Proyectos	109,814,225.71	25,907,251.00	83,906,974.71	38
11417	Fideicomiso Construcción Carretera Obispo-Empalme Carretera la Esperanza; Rehabilitación San Miguelito-San Juan; Bacheo San Juan-Gracias-Santa Rosa de Copán y Mantenimiento Esperanza-Santa Rosa	272,588,940.91	205,000,000.00	67,588,940.91	39
12311	Tierras y Terrenos	251,913,866.40	250,131,543.10	1,782,323.30	40
12321	Edificios No Viviendas	311,191,756.75	60,729,656.18	250,462,100.57	41
12331	Equipos de Oficina	213,471,684.59	64,593,728.85	148,877,955.74	42
12332	Equipos Médicos y Sanitarios	127,618,320.08	58,357,485.51	69,260,834.57	43
12333	Equipos Educativos y Recreativos	23,638,248.47	7,297,104.68	16,341,143.79	44
12334	Equipos de Transporte	602,543,537.77	232,010,502.29	370,533,035.48	45
12335	Equipos de Producción	298,015,748.75	1,537,983.96	296,477,764.79	46
12336	Equipos de Comunicaciones	161,689,736.50	99,448,400.87	62,241,335.63	47
12337	Equipos de Informática	457,259,168.31	191,681,889.05	265,577,279.26	48
12338	Equipo de Seguridad	359,587,188.74	352,941,203.50	6,645,985.24	49
12339	Equipo de Uso Militar no Bélico	63,836,954.98	61,504,535.95	2,332,419.03	50
12341	Muebles de Hogar/Alojamiento	192,550,956.58	30,841,465.66	161,709,490.92	51
12342	Libros, Revistas y Otros Coleccionables	1,534,531.25	28,920.00	1,505,611.25	52
12344	Herramientas Mayores	5,237,394.54	1,113,862.92	4,123,531.62	53
12345	Equipo para Laboratorio No Médico	11,297,401.35	50,880.90	11,246,520.45	54
12711	Construcciones y Mejoras en Bienes de Dominio Privado	1,432,625,714.37	798,923,905.04	633,701,809.33	55
12721	Construcciones y Mejoras de Bienes de Dominio Público	6,854,364,053.11	6,534,013,663.21	320,350,389.90	56
12811	Activos Biológicos	1,200,000.00	1,200,000.00	0.00	
12911	Activos Intangibles	508,135,563.98	418,864,329.69	89,271,234.29	57
22211	Títulos y Valores de Deuda Pública Interna de Largo Plazo	20,911,471,246.56	8,694,489,514.46	12,216,981,732.10	58
22231	Préstamos Internos de la Administración Central de Largo Plazo	94,083,256.16	94,083,256.16	0.00	
22242	Préstamos del Sector Externo de Largo Plazo	17,123,818,031.01	5,443,569,845.84	11,680,248,185.17	59
22611	Alivios Externos	2,534,338,377.92	2,128,064,498.26	406,273,879.66	60
61111	Sueldos y Salarios	40,056,900,319.15	39,342,731,402.85	714,168,916.30	61
61112	Contribuciones Patronales	5,579,479,088.71	5,547,642,961.67	31,836,127.04	62
61113	Prestaciones Sociales	641,669,749.83	622,900,945.69	18,768,804.14	63
61115	Gastos de Representación	284,401,806.49	284,095,306.49	306,500.00	64
61211	Servicios Básicos	845,627,173.78	841,383,965.66	4,243,208.12	65
61221	Alquileres y Derechos	288,926,016.68	281,510,567.09	7,415,449.59	66
61231	Mantenimiento y Reparación de Bienes	171,443,848.92	199,809,696.03	-28,365,847.11	67
61241	Mantenimiento y Reparación de Maquinaria y Equipo	151,388,131.81	145,145,150.52	6,242,981.29	68
61251	Servicios Técnicos y Profesionales	1,797,543,169.28	1,950,875,379.06	-153,332,209.78	69
61261	Servicios Comerciales y Financieros	982,069,589.82	827,005,566.56	155,064,023.26	70
61271	Pasajes, Viáticos y otros Gastos de Viaje	275,541,901.71	275,541,604.83	-296,296.88	71
61281	Impuestos	32,706,002.42	15,613,654.54	17,092,347.88	72
61282	Derechos y Tasas	27,129,464.91	27,128,966.83	498.08	73
61283	Multas y Recargos	80,944.43	85,344.43	-4,400.00	74
61285	Gastos Judiciales	823,768,706.29	782,384,554.84	41,384,151.45	75
61291	Otros Servicios no Personales	391,552,294.60	159,503,798.87	232,048,495.73	76
61311	Productos Alimenticios, Agropecuarios y Forestales	1,336,071,878.62	1,334,799,187.90	1,272,690.72	77
61312	Textiles y Vestuarios	198,917,341.71	154,044,913.54	44,872,428.17	78
61313	Productos de Papel, Cartón e Impresos	95,920,359.16	94,170,996.37	1,749,362.79	79
61314	Productos de Cuero y Caucho	75,192,280.66	67,853,264.52	7,339,016.14	80
61315	Productos Químicos	823,002,020.43	723,581,265.45	99,420,754.98	81
61316	Productos Farmacéuticos y Medicinales	489,162,294.86	594,294,565.07	-105,132,270.21	82
61317	Productos Metálicos	52,362,178.11	45,713,696.87	6,648,481.24	83
61318	Productos Minerales no Metálicos	8,255,809.15	6,763,860.64	1,491,948.51	84
61321	Elementos de Limpieza y Aseo Personal	36,798,993.27	35,647,846.65	1,151,146.62	85
61322	Útiles de Escritorio, Oficina y enseñanza	169,308,361.86	169,958,497.59	-650,135.73	86
61323	Útiles y Materiales Eléctricos	14,230,368.82	13,484,542.28	745,826.54	87
61324	Utensilios de Cocina y Comedor	23,329,605.60	23,329,560.57	45.03	88
61325	Instrumental, Materiales y Suministros Médicos	156,657,976.66	135,631,810.61	21,026,166.05	89
61326	Repuestos y Accesorios	310,254,073.28	305,488,440.39	4,765,632.89	90
61328	Útiles Deportivos, Recreativos y de Rescate	1,572,279.79	1,553,304.79	18,975.00	91
61525	Gasto por Depreciación de Equipo de Informática y Comunicación	26,005.47	0.00	26,005.47	92
61671	Deterioro de Inversiones de Fideicomiso	10,915,087.12	0.00	10,915,087.12	93





**REPÚBLICA DE HONDURAS**  
**ADMINISTRACIÓN CENTRAL**  
**ESTADO COMPARATIVO DE LOS IMPORTES CONTABLES Y PRESUPUESTARIOS DE GASTOS**



**DEL 01 DE ENERO AL 31 DE DICIEMBRE DE 2018**

**Secretaría de Finanzas**

(Valores en Lempiras)

Cuenta Contable	Descripción	Importes Contables	Importes Presupuestarios	Diferencia	Nota
61712	Pérdidas de Inventarios de Materiales y Suministros	47,388.40	0.00	47,388.40	94
61715	Perdidas en Diferencias de Cambio	6,930,844,937.96	11,186.97	6,930,833,750.99	95
61716	Pérdidas en Venta de Activos Fijos	7,095,534.84	0.00	7,095,534.84	96
61911	Baja de Activos Fijos	17,460,234.09	0.00	17,460,234.09	97
62111	Intereses de Títulos y Valores Internos de Corto Plazo	6,079,802.74	0.00	6,079,802.74	98
62121	Perdidas en Venta de Títulos y valores	3,404,340.96	0.00	3,404,340.96	99
62211	Intereses de Préstamos del Sector Privado de Corto Plazo	16,286,331.82	0.00	16,286,331.82	100
63111	Intereses por Títulos y Valores Internos de Largo Plazo	9,694,096,074.29	9,694,092,011.09	4,063.20	101
63211	Intereses de Préstamos del Sector Privado de Largo Plazo	14,555,752.89	0.00	14,555,752.89	102
63221	Intereses de Préstamos de la Administración Central de Largo Plazo	38,432,753.66	52,988,506.55	-14,555,752.89	103
63231	Comisiones y Gastos de Endeudamiento Público de Largo Plazo	1,085,927,231.41	1,085,970,829.04	-43,597.63	104
63251	Intereses de Deuda Pública Externa de Largo Plazo	5,967,467,086.58	6,003,617,206.31	-36,150,119.73	105
63252	Comisiones de Deuda Pública Externa de Largo Plazo	279,153,680.43	279,153,680.43	0.00	
63254	Intereses Por Alivios Externos de Largo Plazo	359,898,046.53	359,898,046.53	0.00	
63255	Comisiones Por Alivios Externos de Largo Plazo	140,123,848.12	140,123,848.12	0.00	
64116	Donaciones Corrientes a Empresas Publicas No Financieras	239,140,239.52	0.00	239,140,239.52	106
64123	Donaciones Corrientes a Gobiernos Externos	3,959,715.97	3,740,602.50	219,113.47	107
64218	Donaciones de Capital a Gobiernos Locales	1,681,606.10	1,226,274.26	455,331.84	108
64311	Transferencias Corrientes a la Administración Central	97,843,002.86	0.00	97,843,002.86	109
64312	Transferencias Corrientes a Instituciones Descentralizadas	7,431,371,115.07	7,350,601,102.46	80,770,012.61	110
64315	Transferencias Corrientes a Empresas Publicas Financieras	800,000,000.00	0.00	800,000,000.00	111
64316	Transferencias Corrientes a Empresas Publicas No Financieras	283,204,705.39	283,204,705.39	0.00	
64317	Transferencias Corrientes a Empresas de Seguridad Social	565,382,570.00	565,382,570.00	0.00	
64318	Transferencias Corrientes a Gobiernos Locales	360,248,124.89	358,748,124.89	1,500,000.00	112
64321	Transferencias a Organismos Internacionales	293,288,190.83	293,288,190.83	0.00	
64331	Transferencias Corrientes para Prestaciones de la Seguridad Social	407,356,462.08	407,356,462.08	0.00	
64332	Transferencias Corrientes para Becas y Beneficios Especiales	565,997,435.80	565,997,435.80	0.00	
64333	Transferencias Corrientes para Prestaciones de Asistencia Social	10,545,432,260.92	4,885,368,173.06	5,660,064,087.86	113
64411	Transferencias de Capital a la Administración Central	146,760,304.91	0.00	146,760,304.91	114
64412	Transferencias de Capital a Instituciones Descentralizadas	377,723,659.66	182,517,870.32	195,205,789.34	115
64415	Transferencias de Capital a Empresas Publicas Financieras	784,507,633.34	784,507,633.34	0.00	
64416	Transferencias de Capital a Empresas Publicas No Financieras	188,816,705.26	171,776,077.68	17,040,627.58	116
64418	Transferencias de Capital a Gobiernos Locales	5,718,544,306.37	5,551,650,592.80	166,893,713.57	117
64431	Transferencias de Capital para Prestaciones de la Seguridad Social	341,164,876.59	515,587,186.58	-174,422,309.99	118
64433	Transferencias de Capital para Prestaciones de Asistencia Social	214,444,262.62	218,218,972.27	-3,774,709.65	119
64434	Otras Transferencias de Capital	532,232,504.28	16,182,495.50	516,050,008.78	120
64511	Subsidios Corrientes al Sector Público	72,105,337.00	72,105,337.00	0.00	
64521	Subsidios Corrientes al Sector Privado	196,958,369.92	0.00	196,958,369.92	121
64611	Subsidios de Capital al Sector Público	15,000,000.00	15,000,000.00	0.00	
65131	Gastos Corrientes de Otras Instituciones del Gobierno Central	5,153,603,775.09	5,153,603,775.09	0.00	
65132	Gastos Corrientes de la Presidencia de la Republica	1,029,987,848.97	1,031,517,279.00	-1,529,430.03	122
65141	Gastos de Capital de Otras Instituciones del Gobierno Central	1,089,371,099.57	1,089,371,099.57	0.00	
<b>TOTAL GENERAL</b>		<b>191,111,403,833.00</b>	<b>139,191,985,818.36</b>	<b>51,919,418,014.64</b>	

Objetos de Gasto que Impactan en Cuentas Resultado	118,168,785,281.13	102,142,481,894.66
Objetos de Gastos que Impactan en Cuentas de Capital	<u>72,942,618,551.87</u>	<u>37,049,503,923.70</u>
<b>Total de Egresos Ejecutados</b>	<b>191,111,403,833.00</b>	<b>139,191,985,818.36</b>

**NOTAS A LOS ESTADOS COMPARATIVOS DE LOS IMPORTES CONTABLES  
Y PRESUPUESTARIOS DE INGRESOS Y GASTOS  
AL 31 DE DICIEMBRE DE 2018**

Las notas que a continuación se detallan, corresponden a las diferencias que reflejan los estados comparativos de los importes contables y presupuestarios de ingresos y gastos.

**NOTA 1**

**12141 Préstamos al Sector Privado de Largo Plazo**

Asientos manuales, aprobados por la Dirección General de Crédito Público, para reclasificar auxiliares contables, por recuperación de préstamo otorgado al Fondo Ganadero de Honduras S.A. de C.V.

**NOTA 2**

**12155 Préstamos a Empresas Públicas Financieras de Largo Plazo**

Asientos manuales, aprobados por la Dirección General de Crédito Público, para el registro de reclasificación de auxiliares contables.

**NOTA 3**

**22211 Títulos y Valores de Deuda Pública Interna de Largo Plazo**

Asientos manuales, aprobados por la Dirección General de Crédito Público, para el registro de: intereses devengados generados en la colocación de Bonos en subasta pública, y asientos de reclasificación de auxiliar contable Rubro de Ingreso, que se registra en vista que los documentos de ejecución de Ingreso (F-02) no generan el auxiliar contable.

**NOTA 4**

**22221 Préstamos Internos del Sector Privado de Largo Plazo**

Asiento manual de reclasificación, aprobado por la Dirección General de Crédito Público, para consolidar los desembolsos del Préstamo suscrito entre SEFIN - y Banco FICOHSA

S.A, del Proyecto de Rehabilitación de la Carretera Tegucigalpa - Catacamas Sección III ,  
Río Dulce – Limones.

#### **NOTA 5**

##### **22242 Préstamos del Sector Externo de Largo Plazo**

Asientos manuales, aprobados por la Dirección General de Crédito Público, para registrar: reclasificación de auxiliares, reclasificación de préstamos que ingresaron al Programa de Conversión de Deuda de Honduras Frente a España, y fluctuación cambiaria generada por la revaluación de los Préstamos contratados en moneda extranjera; y asientos automáticos por contabilización de documentos de modificación a la ejecución de gastos (F-07) y documentos de ejecución del ingreso (F-02) de tipo reversión y/o corrección.

#### **NOTA 6**

##### **31411 Resultados Acumulados de Ejercicios Anteriores**

Asientos manuales por: reclasificación de saldos, fluctuación cambiaria generada por la revaluación de préstamos contratados en moneda extranjera de gestiones anteriores, y registro de los saldos del inventario de bienes de consumo, de acuerdo al procedimiento establecido; y asientos automáticos por contabilización de: documentos de modificación a la ejecución de gastos (F-07), documentos de ejecución del ingreso (F-02) de tipo reversión y/o corrección, y de tipo operación contable.

#### **NOTA 7**

##### **51152 Impuestos sobre Ventas**

Asientos Manuales para registrar reclasificación de cuenta contable, para realizar la devolución de impuestos de la gestión, según Resolución emitida por el Servicio de Administracion de Rentas.

#### **NOTA 8**

##### **51166 Aporte Atención Programas Sociales y Conservación Patrimonio Vial**

Asiento manual para revertir un documento de ejecución de ingresos (F-02) que duplicó la ejecución de ingresos.

## **NOTA 9**

### **51192 Ingresos por Percibir**

Asientos Manuales para registrar saldos acumulados de cuentas por cobrar, planes de pago vigentes y los reparos tributarios, de acuerdo con información al 31 de octubre de 2018 remitida por Servicio de Administración de Rentas (SAR).

## **NOTA 10**

### **52111 Tasas**

Asientos manuales para el registro de ingresos percibidos por los fideicomisos: registro vehicular; administración del registro de la propiedad vehicular y sistema de la administración de la propiedad de la República de Honduras; y asientos manuales para revertir documentos de ejecución de ingresos (F-02) que duplicó la ejecución de ingresos.

## **NOTA 11**

### **52121 Derechos**

Asientos manuales para registrar los ingresos percibidos por el fideicomiso marina mercante.

## **NOTA 12**

### **52141 Multas**

Asientos manuales, aprobados por el Instituto Hondureño del Transporte Terrestre, para regularizar fondos propios percibidos en concepto de multas.

## **NOTA 13**

### **52161 Otros no Tributarios**

Asientos Manuales para registrar reclasificación de cuenta contable, para realizar la devolución de ingresos no tributarios de la gestión, según Resolución emitida por el Servicio de Administración de Rentas.

## **NOTA 14**

### **53211 Venta de Servicios**

Asientos manuales para contabilizar ingresos propios de la Secretaría de Educación, y que no fueron registrados mediante documentos de ejecución de ingresos F-02.

## **NOTA 15**

### **54111 Intereses por Préstamos**

Asientos manuales para el registro del devengo de ingresos en concepto de intereses que la empresa nacional de energía eléctrica adeuda a la Administración Central por la colocación del Bono Soberano en la Gestión 2017, e ingresos percibidos por los Fideicomisos: Administración e Inversión para el Programa Nacional para la Reactivación del Sector Agroalimentario de Honduras, convenio para la administración de línea de crédito para bananeros independientes, programa de vivienda ciudadano y crédito solidario, y crédito agrícola.

## **NOTA 16**

### **54121 Intereses por Depósitos**

Asientos manuales para el Registro de ingresos percibidos por: El BCIE en la Administración de Fondos del Programa de Conversión de Deuda de Honduras Frente a España; y de los Fideicomisos: crédito agrícola, marina mercante y construcción carretera el obispo-empalme con carretera a la esperanza, rehabilitación san miguelito san juan, bacheo san juan gracias a dios- santa rosa de copan y mantenimiento de la carretera la esperanza hasta santa de copan.

## **NOTA 17**

### **54131 Intereses por Títulos y Valores**

Documentos de ejecución de ingreso para registrar intereses ganados en la negociación de Bonos Gobierno de Honduras; y asientos manuales para el Registro intereses devengados por la colocación de bonos Gobierno de Honduras, y de los ingresos percibidos por los Fideicomisos: marina mercante, fondo para el fomento de la micro, pequeña y mediana empresa, administración e inversión para el programa nacional para la reactivación del sector agroalimentario de honduras, convenio para la administración de línea de crédito para bananeros independientes, contrato de administración de garantía soberana y fiduciaria otorgada por el Gobierno de Honduras, fondo de garantía complementaria del programa de acceso a la tierra, programa de vivienda ciudadano y crédito solidario, y crédito agrícola.

#### **NOTA 18**

##### **54412 Venta de Bienes de no Operación**

Asiento manual para registrar la venta de activos fijos, en subasta pública, según resolución emitida por la Dirección Nacional de Bienes del Estado No. D.N.B.E.-AS-016/2018.

#### **NOTA 19**

##### **55121 Donaciones Corrientes del Sector Externo**

Asientos manuales aprobados por Instituciones de la Administración Central, para contabilizar donaciones de equipo recibidos de otros Gobiernos.

#### **NOTA 20**

##### **55211 Donaciones de Capital de la Administración Central**

Asiento manual, aprobado por la Dirección Nacional de Bienes del Estado, para registrar un vehículo donado por la Comisión Liquidadora de la Secretaría de Finanzas, según Acuerdo No. 215-2017

#### **NOTA 21**

##### **55221 Donaciones de Capital de Organismos Internacionales**

Asientos manuales aprobados por Instituciones de la Administración Central, para contabilizar donaciones de equipo recibidos de Organismos Internacionales.

#### **NOTA 22**

##### **55211 Donaciones de Capital de la Gobiernos Externos**

Asiento manual, aprobado por Servicio de Administración de Rentas, para registrar un vehículo donado por la Embajada de Estados Unidos en Honduras.

#### **NOTA 23**

##### **55311 Transferencias de la Administración Central**

Asientos manuales para el registro de ingresos percibidos por los fideicomisos: administración e inversión para el programa nacional para la reactivación del sector agroalimentario de Honduras, comisión nacional de vivienda y asentamientos humanos,

contrato de administración de garantía soberana y fiduciaria otorgada por el Gobierno de Honduras, seguridad vial.

#### **NOTA 24**

##### **55312 Transferencias Corrientes de las Instituciones Descentralizadas**

Asientos manuales para el registro de ingresos percibidos por el fideicomiso para la administración del fondo de solidaridad y protección social para la reducción de la pobreza extrema; e ingresos percibidos del Banco Hondureño para la Producción y la Vivienda (BANHPROVI), en concepto de amortización de alivios de deuda.

#### **NOTA 25**

##### **55316 Transferencias Corrientes de las Empresas Públicas no Financieras**

Asientos manuales para el registro de ingresos percibidos por el fideicomiso temporal para la administración del fondo de protección y seguridad poblacional.

#### **NOTA 26**

##### **55318 Transferencias Corrientes de Gobiernos Locales**

Asientos manuales para contabilizar: traspasos entre cuentas y libretas que incluyen dos Entes Contables diferentes, e ingresos propios percibidos por el Cuerpo de Bomberos de Honduras.

#### **NOTA 27**

##### **55331 Transferencias Corrientes del Sector Privado**

Asientos manuales para el registro de ingresos percibidos por el fideicomiso temporal para la administración del fondo de protección y seguridad poblacional.

#### **NOTA 28**

##### **55412 Transferencias de Capital de las Instituciones Descentralizadas**

Asientos manuales, aprobados por las Instituciones de la Administración Central, para contabilizar equipo recibido de otras Instituciones del Sector Público.



#### **NOTA 29**

##### **55415 Transferencias de Capital de las Empresas Públicas Financieras**

Asientos manuales, aprobados por las Instituciones de la Administración Central, para contabilizar equipo recibido de otras Instituciones del Sector Público.

#### **NOTA 30**

##### **55431 Transferencias de Capital Recibidas del Sector Privado**

Asientos manuales, aprobados por la Secretaría de Energía, Recursos Naturales, Ambiente y Minas, para contabilizar la transferencia del sector privado.

#### **NOTA 31**

##### **56112 Ganancias en Venta de Títulos y Valores**

Asiento manual para el registro de ganancias por primas recibidas en la colocación de bonos del Gobierno de Honduras.

#### **NOTA 32**

##### **56114 Ganancias en Diferencias de Cambio**

Asientos manuales para la contabilización de la fluctuación cambiaria generada por la revaluación de las cuentas bancarias y las colocaciones de bonos y préstamos contratados en moneda extranjera.

#### **NOTA 33**

##### **56121 Ingresos por Clasificar**

Asientos automáticos relacionado con documentos de ejecución de ingresos (F-02) de tipo operación contable, y que la Institución que aprobó el documento no efectuó el cambio de imputación.

#### **NOTA 34**

##### **56123 Otros Ingresos**

Documentos de ejecución de ingresos (F-02) registrados automáticamente por la conciliación bancaria, y asientos manuales para el registro de ingresos percibidos por los fideicomisos: comisión nacional de vivienda y asentamientos humanos (CONVIVIENDA),

contrato de administración de garantía soberana y fiduciaria otorgada por el Gobierno de Honduras (FOGASO) y marina mercante.

#### **NOTA 35**

##### **57131 Ingresos por Proyectos Concesionados**

Asientos manuales para registrar el reconocimiento de los Ingresos diferidos de la gestión 2018, de los contratos de Concesión: construcción y mantenimiento carretera el progreso-tela-san pedro sula el progreso y la barca-el progreso (Corredor Turístico); diseño, construcción, administración, financiamiento, mantenimiento y transferencia de las obras de infraestructura y mejoramiento de la red vial de san pedro sula (siglo XXI); construcción y mantenimiento de la carretera tramo Goascorán villa de san Antonio y Tegucigalpa san pedro sula cortés (Corredor Logístico); contrato de concesión a Interairport s. a.; y contrato de concesión para el diseño, construcción, financiamiento, operación y mantenimiento del aeropuerto internacional de Palmerola.

#### **NOTA 36**

##### **11411 Fondos en Fideicomiso**

Asientos manuales para registrar gastos ejecutados por los fideicomisos: comisión nacional de vivienda y asentamientos humanos, contrato de administración de garantía soberana y fiduciaria otorgada por el Gobierno de Honduras, marina mercante, fondo para el fomento de la micro, pequeña y mediana empresa, administración e inversión para el programa nacional para la reactivación del sector agroalimentario de Honduras, etc.

#### **NOTA 37**

##### **11412 Fideicomiso de Seguridad Poblacional**

Asientos manuales para registrar: reclasificación de auxiliares contables, ejecución de ingresos del fideicomiso temporal para la administración del fondo de protección y seguridad poblacional, y asientos automáticos para contabilizar documentos de modificación de la ejecución de gastos (F-07) de tipo reversión.

#### **NOTA 38**

##### **11414 Fideicomiso para Financiar Diferentes Programas y Proyectos**

Asientos manuales para registrar reclasificación de cuenta contable y reversiones de asientos manuales; y que la ejecución del objeto de gasto 69130 está relacionado a inversión real, y se contabilizó en la cuenta contable 12711 Construcciones y Mejoras en Bienes de Dominio Privado.

#### **NOTA 39**

##### **11417 Fideicomiso Construcción Carretera Obispo-Empalme Carretera la Esperanza; Rehabilitación San Miguelito-San Juan; Bacheo San Juan-Gracias-Santa Rosa de Copán y Mantenimiento Esperanza-Santa Rosa**

Asientos manuales para registrar la ejecución de gastos ejecutados por el fideicomiso Construcción Carretera Obispo-Empalme Carretera la Esperanza; Rehabilitación San Miguelito-San Juan; Bacheo San Juan-Gracias-Santa Rosa de Copán y Mantenimiento Esperanza-Santa Rosa.

#### **NOTA 40**

##### **12311 Tierras y Terrenos**

Asientos automáticos por contabilización de documentos de modificación a la ejecución de gastos (F-07), y asientos manuales para contabilizar las transferencia de terrenos al Instituto Nacional Agrario.

#### **NOTA 41**

##### **12321 Edificios no Viviendas**

Asientos automáticos por contabilización de documentos de modificación a la ejecución de gastos (F-07) y asientos manuales para registrar: capitalización de obras que han sido finalizadas por los contratistas y recibidas por las unidades ejecutoras de las Instituciones responsables, y regularización de fondos propios ejecutados por la Secretaría de Salud.

#### **NOTA 42**

##### **12331 Equipos de Oficina**

Asientos manuales para registrar: gastos ejecutados por el fideicomiso sistema de la administración de la propiedad de la República de Honduras, transferencias de equipo entre

instituciones de la Administración Central, ajustes a operaciones contables y regularización de fondos propios ejecutados por las Secretarías de Educación y Salud; y asientos automáticos por contabilización de documentos de modificación a la ejecución de gastos (F-07).

#### **NOTA 43**

##### **12332 Equipos Médicos y Sanitarios**

Asientos manuales registrando: reclasificación de saldo a la cuenta contable 12338 Equipo de seguridad, por imputación incorrecta del objeto de gasto en gestiones anteriores, reversión de asientos aprobados en gestiones anteriores, transferencia de bienes y regularización de fondos propios ejecutados por las Secretarías de Salud y Defensa.

#### **NOTA 44**

##### **12333 Equipos Educativos y Recreativos**

Asientos manuales para registrar: reclasificación de cuenta contable por imputación incorrecta del objeto de gasto en gestiones anteriores, reversión de asientos aprobados en gestiones anteriores y regularización de fondos propios ejecutados por la Secretaría de Defensa.

#### **NOTA 45**

##### **12334 Equipo de Transporte**

Asientos automáticos por contabilización de documentos de modificación a la ejecución de gastos (F-07) y asientos manuales para registrar: transferencia de bienes, reclasificación de cuentas contables, ajuste a operaciones contables por vehículos comprados y recibidos en donación en gestiones anteriores, y regularización de fondos propios ejecutados por la Secretaría de Salud.

#### **NOTA 46**

##### **12335 Equipos de Producción**

Asiento manual para registrar: transferencia de bienes, reclasificación de gerencia administrativa, por no encontrarse vigentes en la gestión actual, ejecución de gastos de fideicomisos, y regularización de fondos propios ejecutados por la Secretaría de Salud.

#### **NOTA 47**

##### **12336 Equipos de Comunicaciones**

Asiento automático por contabilización de documento de modificación a la ejecución del gasto (F-07), y asientos manuales para registrar: transferencia de bienes, reclasificación de cuentas contables, ejecución de gastos de fideicomisos, y regularización de fondos propios ejecutados por las Secretarías de Salud y Defensa.

#### **NOTA 48**

##### **12337 Equipos de Informática**

Asientos manuales para registrar: transferencia de bienes, reclasificación de cuenta contable, reversión de asientos aprobados en gestiones anteriores, y regularización de fondos propios ejecutados por las Secretarías de Educación, Salud y Defensa.

#### **NOTA 49**

##### **12338 Equipo de Seguridad**

Asientos manuales para registrar: transferencia de bienes, ejecución de gastos de fideicomisos, reversiones por imputación incorrecta de la cuenta contable en gestiones anteriores.

#### **NOTA 50**

##### **12339 Equipo de Uso Militar no Bélico**

Asientos manuales para registrar: transferencia de bienes, reclasificación de cuenta contable, reversión de asientos aprobados en gestiones anteriores y ajustes a operaciones contables de ejercicio anteriores.

#### **NOTA 51**

##### **12341 Muebles de Hogar/Alojamiento**

Asientos manuales para registrar: reclasificación de cuenta contable por imputación incorrecta del objeto de gasto en gestiones anteriores, reversión de asientos aprobados en gestiones anteriores, ejecución de gastos de fideicomisos, y regularización de fondos propios ejecutados por las Secretarías de Educación, Salud y Defensa.

## **NOTA 52**

### **12342 Libros, Revistas y Otros Coleccionables**

Asientos manuales para registrar: regularización de fondos propios ejecutados por la Secretaría de Defensa y reversión de asientos aprobados en gestiones anteriores.

## **NOTA 53**

### **12344 Herramientas Mayores**

Asientos manuales para registrar: reclasificación de cuenta contable por imputación incorrecta del objeto de gasto en gestiones anteriores, reversión de asientos aprobados en gestiones anteriores, ejecución de gastos de fideicomisos y regularización de fondos propios ejecutados por la Secretaría de Salud.

## **NOTA 54**

### **12345 Equipo para Laboratorio No Médico**

Asientos manuales para registrar: reclasificaciones de cuenta contable por imputación incorrecta del objeto de gasto en gestiones anteriores y transferencias de equipo en base a resoluciones emitidas por la Dirección Nacional de Bienes del Estado.

## **NOTA 55**

### **12711 Construcciones y Mejoras en Bienes de Dominio Privado**

Asientos manuales para registrar: gastos ejecutados por los fideicomisos, regularización de pagos directos de ejercicios anteriores, regularización de fondos propios ejecutados por la Secretaría de Defensa; y ejecución de los objetos de gasto que están relacionado a gasto corriente, que se contabilizan en la cuenta contable de gasto correspondiente.

## **NOTA 56**

### **12721 Construcciones y Mejoras de Bienes de Dominio Público**

Ejecución de los objetos de gasto que está relacionado a gasto corriente, y se contabilizan en la cuenta contable de gasto correspondiente y asiento manual para corregir operaciones de ejercicios anteriores.

## **NOTA 57**

### **12911 Activos Intangibles**

Asiento automático por contabilización de documento de modificación a la ejecución del gasto (F-07), y asientos manuales para registrar: transferencia de bienes, reversión de asientos aprobados en gestiones anteriores y regularización de fondos propios ejecutados por las Secretarías de Salud y Defensa.

## **NOTA 58**

### **22211 Títulos y Valores de Deuda Pública Interna de Largo Plazo**

Asiento manual para el registro de intereses devengados, descuentos y primas generados en la colocación de Bonos en subasta pública, y asientos de reclasificación de auxiliar contable Rubro de Ingreso, que se registra en vista que los documentos de ejecución del gasto (F-01) no generan el auxiliar contable.

## **NOTA 59**

### **22242 Préstamos del Sector Externo de Largo Plazo**

Asientos manuales para registrar: fluctuación cambiaria, reclasificación de auxiliar contable, ajustes a operaciones contables de ejercicios anteriores y reclasificación de préstamos que ingresaron al Programa de Conversión de Deuda de Honduras Frente a España; y asientos automáticos por contabilización de documentos de modificación a la ejecución de gastos (F-07) y documentos de ejecución del ingreso (F-02) de tipo reversión y/o corrección.

## **NOTA 60**

### **22611 Alivios Externos**

Asiento automático por contabilización de documento de modificación a la ejecución del gasto (F-07), y asientos manuales para registrar: fluctuación cambiaria, reclasificación de auxiliar contable, ajustes a operaciones contables de ejercicios anteriores y reclasificación de préstamos que ingresaron al Programa de Conversión de Deuda de Honduras Frente a España.



## **NOTA 61**

### **61111 Sueldos y Salarios**

Asiento manual para el registro de gastos ejecutados por el fideicomiso administración e inversión para el programa nacional para la reactivación del sector agroalimentario de Honduras (FIRSA), asientos automáticos por contabilización de documentos de modificación a la ejecución de gastos (F-07); y que los objetos relacionados a inversión real se contabilizaron en la cuenta contable 12711 Construcciones y Mejoras en Bienes de Dominio Privado.

## **NOTA 62**

### **61112 Contribuciones Patronales**

Asientos automáticos por contabilización de documentos de modificación a la ejecución de gastos (F-07); y que el objeto relacionado a inversión real se contabilizó en la cuenta contable 12711 Construcciones y Mejoras en Bienes de Dominio Privado.

## **NOTA 63**

### **61113 Prestaciones Sociales**

Asientos manuales para registrar la ejecución de gastos de los fideicomisos: registro vehicular y sistema de la administración de la propiedad de la República de Honduras.

## **NOTA 64**

### **61115 Gastos de representación**

Asientos manuales para registrar la ejecución de fondos propios del Instituto Hondureño de Transporte Terrestre.

## **NOTA 65**

### **61211 Servicios Básicos**

Asientos manuales para registrar: la ejecución de gastos de los fideicomisos registro vehicular y sistema de la administración de la propiedad de la República de Honduras, y regularización de fondos propios ejecutados por las Secretarías de Salud y Defensa, y asientos automáticos por contabilización de documentos de modificación a la ejecución de

gastos (F-07); y que el objeto relacionado a inversión real se contabilizó en la cuenta contable 12711 Construcciones y Mejoras en Bienes de Dominio Privado.

#### **NOTA 66**

##### **61221 Alquileres y Derechos**

Asientos manuales para registrar: regularización de fondos propios ejecutados por las Secretarías de Educación y Salud, ejecución de gastos de los fideicomisos: registro vehicular, sistema de la administración de la propiedad de la República de Honduras y fondo de solidaridad y protección social para la reducción de la pobreza extrema. Así mismo, que la ejecución del objeto de gasto 22100 que está relacionado a inversión real, se contabilizó en la cuenta contable 12711 Construcciones y Mejoras en Bienes de Dominio Privado.

#### **NOTA 67**

##### **61231 Mantenimiento y Reparación de Bienes**

Asiento manual para registrar: regularización de fondos propios ejecutados por las Secretarías de Educación, Salud y Defensa, y ejecución de gastos del fideicomiso sistema de la administración de la propiedad de la República de Honduras. Así mismo, que la ejecución de los objetos de gastos que están relacionados a inversión real, se contabilizó en la cuenta contable 12711 Construcciones y Mejoras en Bienes de Dominio Privado.

#### **NOTA 68**

##### **61241 Mantenimiento y Reparación de Maquinaria y Equipo**

Asientos manuales para registrar: regularización de fondos propios ejecutados por las Secretarías de Educación, Salud y Defensa, y la ejecución de gastos de los fideicomisos: registro vehicular, sistema de la administración de la propiedad de la República de Honduras y fondo de solidaridad y protección social para la reducción de la pobreza extrema. Así mismo, que la ejecución de los objetos de gastos que están relacionados a inversión real se contabilizó en la cuenta contable 12711 Construcciones y Mejoras en Bienes de Dominio Privado.

## **NOTA 69**

### **61251 Servicios Técnicos y Profesionales**

Asientos manuales para el registro de: regularización de fondos propios ejecutados por las Secretarías de Salud y Defensa, y gastos ejecutados por los fideicomisos: administración e inversión para el programa nacional para la reactivación del sector agroalimentario de Honduras (FIRSA) y crédito agrícola. Así mismo, que los objetos relacionados a inversión real se contabilizan en la cuenta contable 12711 construcciones y mejoras en bienes de dominio privado.

## **NOTA 70**

### **61261 Servicios Comerciales y Financieros**

Asientos manuales para el registro de: regularización de fondos propios ejecutados por las Secretarías de Educación, Salud y Defensa, gastos ejecutados por los fideicomisos: marina mercante, fondo para el fomento de la micro, pequeña y mediana empresa (FOMIPYME), administración e inversión para el programa nacional para la reactivación del sector agroalimentario de Honduras (FIRSA), convenio para la administración de línea de crédito para bananeros independientes (FONBAIN); y comisiones bancarias pagadas al Banco Central de Honduras por la compra de moneda extranjera.

## **NOTA 71**

### **61271 Pasajes, Viáticos y otros Gastos de Viaje**

Asientos manuales para registrar: regularización de fondos propios ejecutados por las Secretarías de Educación, Salud y Defensa, ejecución de gastos de los fideicomisos: registro vehicular, sistema de la administración de la propiedad de la República de Honduras y fondo de solidaridad y protección social para la reducción de la pobreza extrema. Así mismo, que la ejecución de los objetos de gastos que están relacionados a inversión real se contabilizó en la cuenta contable 12711 Construcciones y Mejoras en Bienes de Dominio Privado.

## **NOTA 72**

### **61281 Impuestos**

Asientos manuales para registrar: regularización de fondos propios ejecutados por la Secretaría de Defensa, y gastos ejecutados por el fideicomiso construcción carretera el

obispo-empalme con carretera a la esperanza, rehabilitación san miguelito san juan, bacheo san juan gracias a dios santa rosa de copan y mantenimiento de la carretera la esperanza hasta santa de copan.

#### **NOTA 73**

##### **61282 Derechos y Tasas**

Asientos manuales para registrar: regularización de fondos propios ejecutados por las Secretarías de Salud y Defensa, y la ejecución de gastos del fideicomiso fondo de solidaridad y protección social para la reducción de la pobreza extrema. Así mismo, que la ejecución de los objetos de gastos que están relacionados a inversión real se contabilizó en la cuenta contable 12711 Construcciones y Mejoras en Bienes de Dominio Privado.

#### **NOTA 74**

##### **61283 Derechos y Tasas**

La ejecución de los objetos de gastos que están relacionados a inversión real se contabilizó en la cuenta contable 12711 Construcciones y Mejoras en Bienes de Dominio Privado.

#### **NOTA 75**

##### **61285 Gastos Judiciales**

Asientos manuales para registrar la ejecución de gastos de los fideicomisos: registro vehicular y sistema de la administración de la propiedad de la República de Honduras.

#### **NOTA 76**

##### **61291 Otros Servicios no Personales**

Asientos manuales para el registro de: regularización de fondos propios ejecutados por las Secretarías de Salud y Defensa, y gastos ejecutados por los fideicomisos: crédito agrícola y construcción carretera el obispo-empalme con carretera a la esperanza, rehabilitación san miguelito san juan, bacheo san juan gracias a dios santa rosa de copan y mantenimiento de la carretera la esperanza hasta santa de rosa de Copán. Así mismo, que los objetos relacionados a inversión real se contabilizan en la cuenta contable 12711 construcciones y mejoras en bienes de dominio privado.

#### **NOTA 77**

##### **61311 Productos Alimenticios, Agropecuarios y Forestales**

Asientos manuales para el registro de: regularización de fondos propios ejecutados por las Secretarías de Salud y Defensa, gastos ejecutados por los fideicomisos: registro vehicular, sistema de la administración de la propiedad de la República de Honduras y fondo de solidaridad y protección social para la reducción de la pobreza extrema; y registro de saldos del inventario de bienes de consumo, de acuerdo al procedimiento establecido. Así mismo, que la ejecución de los objetos de gastos que están relacionados a inversión real, y se contabilizaron en la cuenta contable 12711 Construcciones y Mejoras en Bienes de Dominio Privado.

#### **NOTA 78**

##### **61312 Textiles y Vestuarios**

Asientos manuales para el registro de: regularización de fondos propios ejecutados por las Secretarías de Salud y Defensa, gastos ejecutados por el fideicomiso fondo de solidaridad y protección social para la reducción de la pobreza extrema; y registro de saldos del inventario de bienes de consumo, de acuerdo al procedimiento establecido.

Así mismo, que la ejecución de los objetos de gastos que están relacionados a inversión real, y se contabilizaron en la cuenta contable 12711 Construcciones y Mejoras en Bienes de Dominio Privado.

#### **NOTA 79**

##### **61313 Productos de Papel, Cartón e Impresos**

Asientos manuales para el registro de: regularización de fondos propios ejecutados por las Secretarías de Salud y Defensa, gastos ejecutados por los fideicomisos: sistema de la administración de la propiedad de la República de Honduras y fondo de solidaridad y protección social para la reducción de la pobreza extrema; y registro de saldos del inventario de bienes de consumo, de acuerdo al procedimiento establecido.

Así mismo, que la ejecución de los objetos de gastos que están relacionados a inversión real, y se contabilizaron en la cuenta contable 12711 Construcciones y Mejoras en Bienes de Dominio Privado.

## **NOTA 80**

### **61314 Productos de Cuero y Caucho**

Asientos manuales para el registro de: regularización de fondos propios ejecutados por las Secretarías de Salud y Defensa, y saldos del inventario de bienes de consumo de las Instituciones de la Administración Central.

## **NOTA 81**

### **61315 Productos Químicos**

Asientos manuales para el registro de: regularización de fondos propios ejecutados por las Secretarías de Educación, Salud y Defensa, gastos ejecutados por el fideicomiso fondo de solidaridad y protección social para la reducción de la pobreza extrema; y registro de saldos del inventario de bienes de consumo, de acuerdo al procedimiento establecido.

Así mismo, que la ejecución de los objetos de gastos que están relacionados a inversión real, y se contabilizaron en la cuenta contable 12711 Construcciones y Mejoras en Bienes de Dominio Privado.

## **NOTA 82**

### **61316 Productos Farmacéuticos y Medicinales**

Asientos manuales para el registro de: regularización de fondos propios ejecutados por las Secretarías de Educación, Salud y Defensa, y gastos ejecutados por el fideicomiso fondo de solidaridad y protección social para la reducción de la pobreza extrema. Así mismo, que la ejecución de los objetos de gastos que están relacionados a inversión real, y se contabilizaron en la cuenta contable 12711 Construcciones y Mejoras en Bienes de Dominio Privado.

## **NOTA 83**

### **61317 Productos Metálicos**

Asientos manuales para el registro de: regularización de fondos propios ejecutados por las Secretarías de Educación, Salud y Defensa, gastos ejecutados por los fideicomisos: sistema de la administración de la propiedad de la República de Honduras y fondo de solidaridad y protección social para la reducción de la pobreza extrema; y registro de saldos del inventario de bienes de consumo, de acuerdo al procedimiento establecido.

#### **NOTA 84**

##### **61318 Productos Minerales no Metálicos**

Asientos manuales para el registro de: regularización de fondos propios ejecutados por las Secretarías de Educación, Salud y Defensa y gastos ejecutados por el fideicomiso fondo de solidaridad y protección social para la reducción de la pobreza extrema.

#### **NOTA 85**

##### **61321 Elementos de Limpieza y Aseo Personal**

Asientos manuales para el registro de: regularización de fondos propios ejecutados por las Secretarías de Educación, Salud y Defensa y saldos del inventario de bienes de consumo. Y que la ejecución del objeto de gasto 39100 que está relacionado a inversión real se contabilizó en la cuenta contable 12711 Construcciones y Mejoras en Bienes de Dominio Privado.

#### **NOTA 86**

##### **61322 Útiles de Escritorio, Oficina y Enseñanza**

Asientos manuales para el registro de: regularización de fondos propios ejecutados por las Secretarías de Educación, Salud y Defensa, gastos ejecutados por el fideicomiso fondo de solidaridad y protección social para la reducción de la pobreza extrema; y registro de saldos del inventario de bienes de consumo, de acuerdo al procedimiento establecido. Y que la ejecución del objeto de gasto que está relacionado a inversión real se contabilizó en la cuenta contable 12711 Construcciones y Mejoras en Bienes de Dominio Privado.

#### **NOTA 87**

##### **61323 Útiles y Materiales Eléctricos**

Asientos manuales para el registro de: regularización de fondos propios ejecutados por las Secretarías de Educación, Salud y Defensa, gastos ejecutados por los fideicomisos: sistema de la administración de la propiedad de la República de Honduras y fondo de solidaridad y protección social para la reducción de la pobreza extrema. Y que la ejecución del objeto de gasto que está relacionado a inversión real se contabilizó en la cuenta contable 12711 Construcciones y Mejoras en Bienes de Dominio Privado.



#### **NOTA 88**

##### **61324 Utensilios de Cocina y Comedor**

Asiento manual para registro de: regularización de fondos propios ejecutados por las Secretarías de Educación, Salud y Defensa y saldos del inventario de bienes de consumo, de acuerdo al procedimiento establecido. Así mismo, que la ejecución del objeto de gasto que está relacionado a inversión real se contabilizó en la cuenta contable 12711 Construcciones y Mejoras en Bienes de Dominio Privado.

#### **NOTA 89**

##### **61325 Instrumental, Materiales y Suministros Médicos**

Asientos manuales para el registro de: regularización de fondos propios ejecutados por las Secretarías de Salud y Defensa y gastos ejecutados por el fideicomiso fondo de solidaridad y protección social para la reducción de la pobreza extrema.

#### **NOTA 90**

##### **61326 Repuestos y Accesorios**

Asientos manuales para el registro de: regularización de fondos propios ejecutados por las Secretarías de Educación, Salud y Defensa, gastos ejecutados por los fideicomisos: sistema de la administración de la propiedad de la República de Honduras y fondo de solidaridad y protección social para la reducción de la pobreza extrema; y registro de saldos del inventario de bienes de consumo, de acuerdo al procedimiento establecido. Así mismo, que la ejecución del objeto de gasto que está relacionado a inversión real se contabilizó en la cuenta contable 12711 Construcciones y Mejoras en Bienes de Dominio Privado.

#### **NOTA 91**

##### **Útiles Deportivos, Recreativos y de Rescate**

Asiento manual para el registro de: regularización de fondos propios ejecutados por las Secretarías de Educación, Salud y Defensa y gastos ejecutados por el fideicomiso registro vehicular. Así mismo, que la ejecución del objeto de gasto que está relacionado a inversión real se contabilizó en la cuenta contable 12711 Construcciones y Mejoras en Bienes de Dominio Privado.

## **NOTA 92**

### **61525 Gasto por Depreciación de Equipo de Informática y Comunicación**

Asiento manual para registrar depreciación del fideicomiso administración e inversión para el programa nacional para la reactivación del sector agroalimentario de Honduras.

## **NOTA 93**

### **61671 Deterioro de Inversiones de Fideicomiso**

Asiento manual para registrar el deterioro en inversiones de los fideicomisos: marina mercante, administración e inversión para el programa nacional para la reactivación del sector agroalimentario de Honduras, frijol 2KR, Proyecto De Desarrollo Rural La Paz Intibucá y fondo para el desarrollo empresarial de los profesionales agrícolas, en base a los estados financieros.

## **NOTA 94**

### **61712 Pérdida de Inventarios de Materiales y Suministros**

Asientos manuales para registrar la incineración de timbres de producción de licor compuesto, libretas de pasaporte y tarjetas de identificación de marinos, con base en el informe remitido por la Dirección Nacional de Bienes del Estado.

## **NOTA 95**

### **61715 Perdidas en Diferencias de Cambio**

Asientos manuales para la contabilización de la fluctuación cambiaria generada por la revaluación de las cuentas bancarias y las colocaciones de bonos y préstamos contratados en moneda extranjera.

## **NOTA 96**

### **61716 Pérdida en Venta de Activos Fijos**

Asiento manual para registrar pérdida en venta de activos fijos, por venta en subasta pública, según resolución emitida por la Dirección Nacional de Bienes del Estado.

#### **NOTA 97**

##### **61911 Baja de Activos Fijos**

Asientos manuales para registrar la pérdida por baja de bienes, por descargo definitivo según actas de destrucción emitidas por la Dirección Nacional de Bienes del Estado.

#### **NOTA 98**

##### **62111 Intereses de Títulos y Valores Internos de Corto Plazo**

Asientos manuales para registrar los Intereses pagados sobre Inversiones de los Fideicomisos.

#### **NOTA 99**

##### **62121 Pérdidas en Venta de Títulos y valores**

Asientos manuales para registrar los descuentos otorgados en la colocación de Bonos del Gobierno de Honduras.

#### **NOTA 100**

##### **62211 Intereses de Préstamos del Sector Privado de Corto Plazo**

Asientos manuales para registrar ejecución de gastos del fideicomiso contrato de administración de garantía soberana y fiduciaria otorgada por el Gobierno de Honduras (FOGASO).

#### **NOTA 101**

##### **63111 Intereses por Títulos y Valores Internos de Largo Plazo**

Asientos manuales por reclasificación de cuentas contables, por imputación incorrecta del objeto de gasto.

#### **NOTA 102**

##### **63211 Intereses de Préstamos del Sector Privado de Largo Plazo**

Asientos manuales, aprobados por la Dirección General de Crédito Público, para la reclasificación de cuentas contables.

#### **NOTA 103**

##### **63221 Intereses de Préstamos de la Administración Central de Largo Plazo**

Asientos manuales, aprobados por la Dirección General de Crédito Público, para la reclasificación de cuentas contables.

#### **NOTA 104**

##### **63231 Comisiones y Gastos de Endeudamiento Público de Largo Plazo**

Asientos manuales para el registro de reclasificaciones de auxiliares contables y reversión de asientos automáticos de documentos de ejecución de gastos (F-01) por duplicidad de operaciones.

#### **NOTA 105**

##### **63251 Intereses de Deuda Pública Externa de Largo Plazo**

La ejecución del objeto de gasto que está relacionado a inversión real se contabilizó en la cuenta contable 12711 Construcciones y Mejoras en Bienes de Dominio Privado.

#### **NOTA 106**

##### **64116 Donaciones Corrientes a Empresas Públicas No Financieras**

Asientos manuales, aprobados por la Unidad Administradora de Proyectos de la Secretaría de Finanzas, para registrar el traslado por donación de pozos de agua, a diferentes municipios de Honduras, contruidos por la Unidad Administradora de Proyectos de la Secretaría de Finanzas.

#### **NOTA 107**

##### **64123 Donaciones Corrientes a Gobiernos Externos**

Asiento manual para registrar la ejecución de gastos del fideicomiso registro vehicular.

#### **NOTA 108**

##### **64218 Donaciones de Capital a Gobiernos Locales**

Asientos manuales de reclasificación de cuenta contable, por haberse imputado incorrectamente los objetos de gasto.

#### **NOTA 109**

##### **64311 Transferencias Corrientes a la Administración Central**

Asientos manuales para registrar ejecución de gastos de los fideicomisos: sistema de la administración de la propiedad de la Republica de Honduras, administración del fondo de protección y seguridad poblacional, fideicomiso para promover y fortalecer el deporte a nivel nacional, etc.

#### **NOTA 110**

##### **64312 Transferencias Corrientes a Instituciones Descentralizadas**

Asientos manuales para registrar: regularización de fondos propios de la Secretaría de Salud, ejecución de gastos de los fideicomisos: Fondo de Inversión en Telecomunicaciones y Tecnologías de la Información, y traspasos entre cuentas y libretas que incluyen Entes Contables diferentes.

#### **NOTA 111**

##### **64315 Transferencias Corrientes a Empresas Públicas Financieras**

Asientos manuales para registrar ejecución de gastos del fideicomiso para la administración del fondo de solidaridad y protección social para la reducción de la pobreza extrema.

#### **NOTA 112**

##### **64318 Transferencias Corrientes a Gobiernos Locales**

Asiento manual para registrar la ejecución de gastos del fideicomiso tasa de seguridad poblacional.

#### **NOTA 113**

##### **64333 Transferencias Corrientes para Prestaciones de Asistencia Social**

Asientos manuales para registrar ejecución de gastos de los fideicomisos: administración del registro de la propiedad vehicular a nivel nacional, seguridad vial y el fideicomiso para promover y fortalecer el deporte a nivel nacional.

#### **NOTA 114**

##### **64411 Transferencias de Capital a la Administración Central**

Asientos manuales para registrar ejecución de gastos del fideicomiso Tasa de Seguridad Poblacional.

#### **NOTA 115**

##### **64412 Transferencias de Capital a Instituciones Descentralizadas**

Asientos manuales para registrar: la transferencia al instituto nacional agrario por expropiación de terreno, los que fueron pagados por la Secretaría de Finanzas mediante emisión de bonos especiales deuda agraria y los gastos ejecutados, por el Banco Centroamericano de Integración Económica, con los fondos del Programa de Conversión de Deuda de Honduras Frente a España (Fase I).

#### **NOTA 116**

##### **64416 Transferencias de Capital a Empresas Públicas no Financieras**

Asiento manual, aprobado por la Dirección General de Crédito Público, para reclasificar la cuenta contable.

#### **NOTA 117**

##### **64418 Transferencias de Capital a Gobiernos Locales**

Asientos manuales para el Registro de gastos Ejecutados por el Banco Centroamericano de Integración Económica en la Administración de Fondos del Programa de Conversión de Deuda de Honduras Frente a España.

#### **NOTA 118**

##### **64431 Transferencias de Capital para Prestaciones de la Seguridad Social**

Ejecución de los objetos de gastos que están relacionados a inversión real que se contabilizaron en la cuenta contable 12711 Construcciones y Mejoras en Bienes de Dominio Privado.

#### **NOTA 119**

##### **64433 Transferencias de Capital para Prestaciones de Asistencia Social**

Ejecución de los objetos de gastos que están relacionados a inversión real que se contabilizaron en la cuenta contable 12711 Construcciones y Mejoras en Bienes de Dominio Privado.

#### **NOTA 120**

##### **64434 Otras Transferencias de Capital**

Asiento manual para registrar ejecución de gastos del fideicomiso temporal para la administración del fondo de protección y seguridad poblacional.

#### **NOTA 121**

##### **64521 Subsidios Corrientes al Sector Privado**

Asientos manuales para registrar ejecución de gastos del fideicomiso comisión nacional de vivienda y asentamientos humanos (CONVIVIENDA).

#### **NOTA 122**

##### **65132 Gastos Corrientes de la Presidencia de la República**

Ejecución de los objetos de gastos que están relacionados a inversión real que se contabilizaron en la cuenta contable 12711 Construcciones y Mejoras en Bienes de Dominio Privado.



# **CAPÍTULO IV**

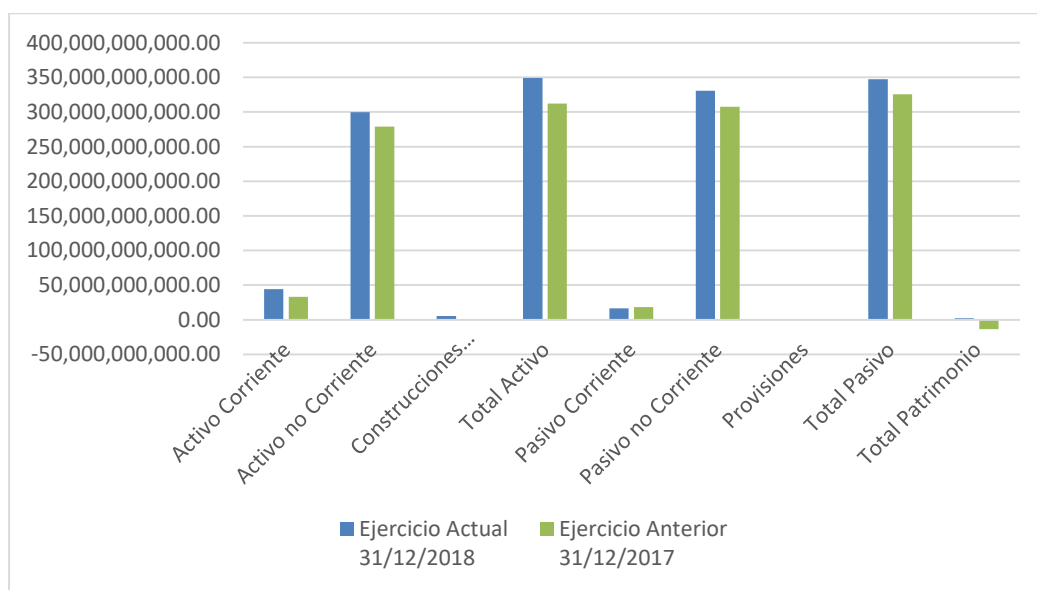
## **ANÁLISIS FINANCIERO**

## ANÁLISIS A LOS ESTADOS FINANCIEROS DE LA ADMINISTRACIÓN CENTRAL

**AL 31 DE DICIEMBRE DE 2018-2017**

República de Honduras  
 Administración Central  
 Estado de Situación Financiera  
 Al 31 de Diciembre de 2018- 2017

Cuenta Contable	Ejercicio Actual 31/12/2018	Ejercicio Anterior 31/12/2017	Variación
Activo Corriente	44,052,811,679.39	33,301,308,858.08	10,751,502,821.31
Activo no Corriente	299,811,967,182.53	278,967,190,070.49	20,844,777,112.04
Construcciones Concesionadas	5,186,199,354.84	0.00	5,186,199,354.84
<b>Total Activo</b>	<b>349,050,978,216.76</b>	<b>312,268,498,928.57</b>	<b>36,782,479,288.19</b>
Pasivo Corriente	16,478,699,966.27	18,158,734,316.61	-1,680,034,350.34
Pasivo no Corriente	330,454,307,830.84	307,363,153,305.28	23,091,154,525.56
Provisiones	152,562,454.21	80,496,737.08	72,065,717.13
<b>Total Pasivo</b>	<b>347,085,570,251.32</b>	<b>325,602,384,358.97</b>	<b>21,483,185,892.35</b>
<b>Total Patrimonio</b>	<b>1,965,407,965.44</b>	<b>-13,333,885,430.40</b>	<b>15,299,293,395.84</b>
<b>Total Pasivo más Patrimonio</b>	<b>349,050,978,216.76</b>	<b>312,268,498,928.57</b>	<b>36,782,479,288.19</b>

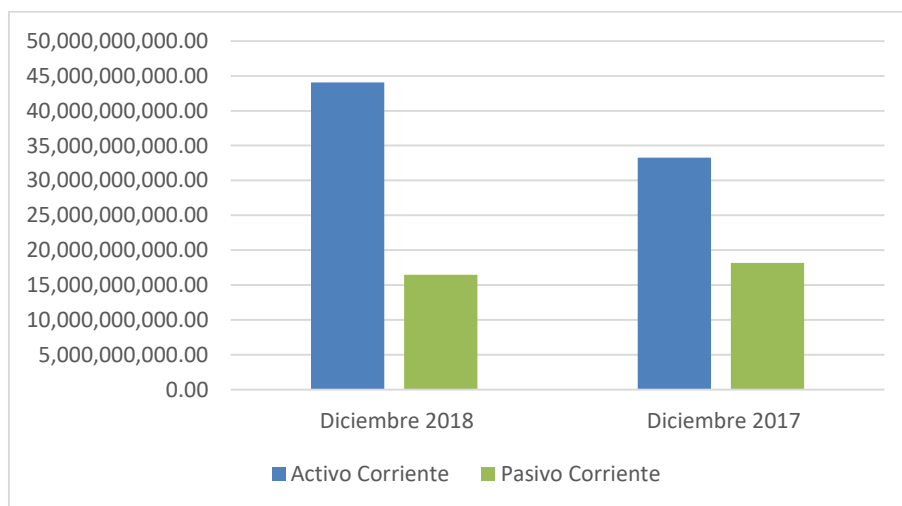


## Razón de Liquidez o Circulante

Esta razón financiera mide la habilidad de la Administración Central para satisfacer sus obligaciones a Corto Plazo y es una de las más utilizadas.

La razón circulante se calcula dividiendo los activos circulantes entre los pasivos circulantes. Los activos circulantes normalmente incluyen efectivo, valores negociables, cuentas por cobrar e inventarios, los pasivos circulantes se forman de cuentas por pagar, pagarés a corto plazo, vencimientos circulantes de deudas a corto plazo y otros gastos acumulados. La razón circulante indica el grado en el cual los derechos de los acreedores a corto plazo se encuentran cubiertos por los activos que se espera que se conviertan en efectivo en un periodo más o menos igual al del vencimiento de las obligaciones.

Descripción	Diciembre 2018	Diciembre 2017
Activo Corriente	44,052,811,679.39	33,301,308,858.08
Pasivo Corriente	16,478,699,966.27	18,158,734,316.61
<b>Veces</b>	<b>2.67</b>	<b>1.83</b>



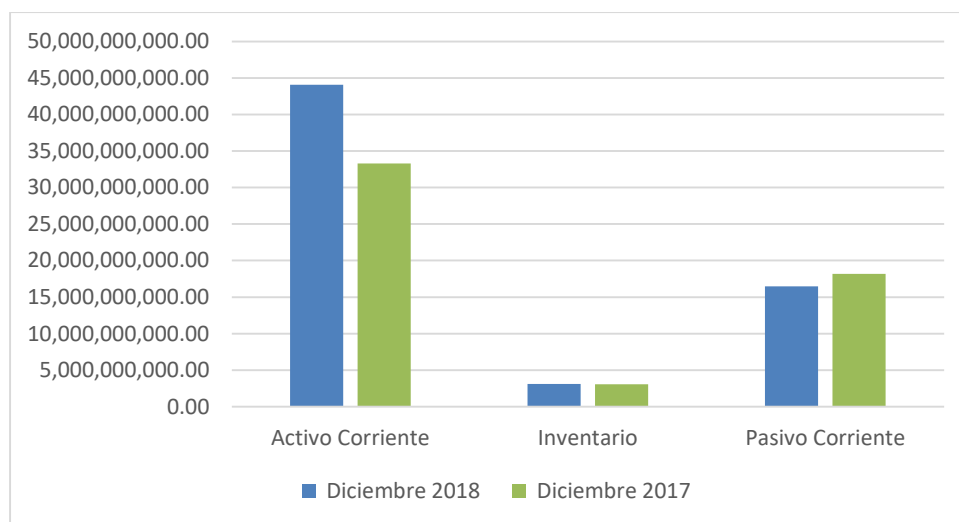
Al 31 de diciembre de 2018 la cobertura de los Activos Corrientes sobre los Pasivos Corrientes es de 2.67 veces, con relación al 31 de diciembre de 2017 que fue de 1.83 veces, existe un aumento de 0.84 veces.

### Razón de Liquidez, Razón Rápida o Prueba Acida

Esta razón mide la habilidad de la Administración Central para liquidar sus obligaciones a corto plazo.

A diferencia de la razón anterior, ésta excluye los inventarios por ser considerada la parte menos líquida, para de igual forma medir la capacidad de pago de obligaciones a corto plazo.

Descripción	Diciembre 2018	Diciembre 2017
Activo Corriente	44,052,811,679.39	33,301,308,858.08
Inventario	3,128,039,694.62	3,083,852,581.53
Pasivo Corriente	16,478,699,966.27	18,158,734,316.61
<b>Veces</b>	<b>2.48</b>	<b>1.66</b>

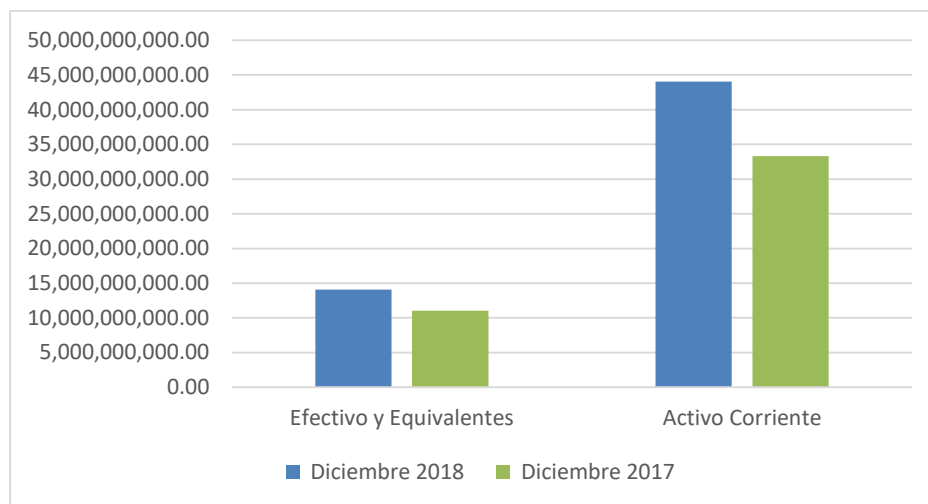


Al 31 de diciembre de 2018 los Activos Corrientes cubren en 2.48 veces a los Pasivos Corrientes, con relación al 31 de diciembre de 2017 que fue de 1.66 hay un aumento de 0.84 veces.

### Razón de Posición del Efectivo

Es otro índice que mide la liquidez y muestra la relación del efectivo propiamente dicho al activo corriente y proporciona la posición del efectivo.

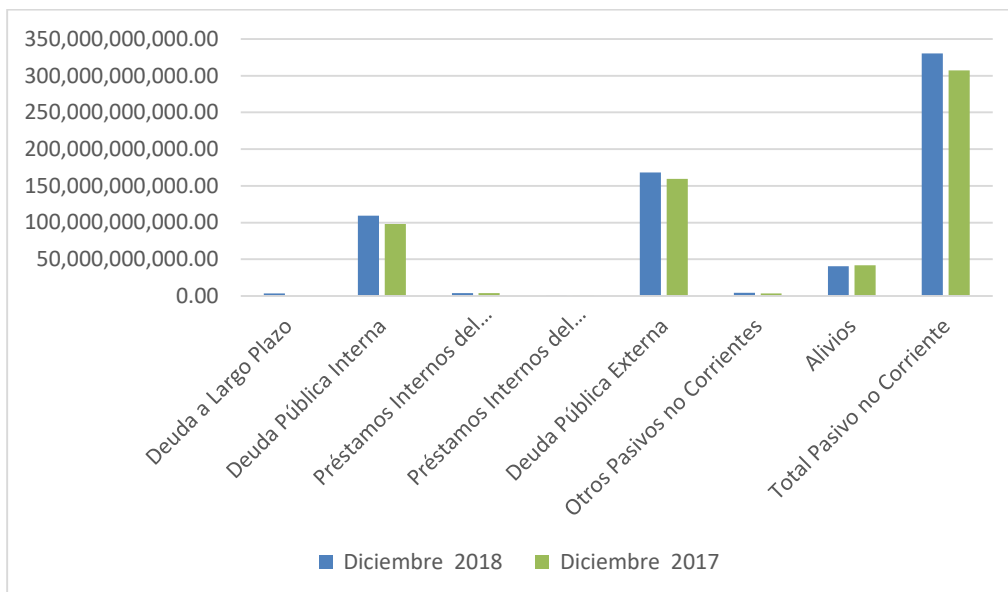
Descripción	Diciembre 2018	Diciembre 2017
Efectivo y Equivalentes	14,078,579,994.31	11,037,250,922.30
Activo Corriente	44,052,811,679.39	33,301,308,858.08
<b>Indicador</b>	<b>32%</b>	<b>33%</b>



Al 31 de diciembre de 2018 el efectivo representa el 32% del Activo Corriente, que con relación al 31 de diciembre de 2017 que fue del 33%, el indicador disminuyó en 1%

### Comportamiento del Pasivo no Corriente

Descripción	Diciembre 2018	Diciembre 2017	Variación
Deuda a Largo Plazo	3,639,235,143.84	0.00	3,639,235,143.84
Deuda Pública Interna	109,240,728,266.81	98,245,914,178.00	10,994,814,088.81
Préstamos Internos del Sector Privado de Largo Plazo	3,911,537,317.06	3,941,535,674.17	-29,998,357.11
Préstamos Internos del Sector Público de Largo Plazo	194,710,400.00	212,291,100.00	-17,580,700.00
Deuda Pública Externa	168,180,202,127.85	159,738,966,999.27	8,441,235,128.58
Otros Pasivos no Corrientes	4,555,235,264.05	3,292,497,711.81	1,262,737,552.24
Alivios	40,732,659,311.23	41,931,947,642.03	-1,199,288,330.80
<b>Total Pasivo no Corriente</b>	<b>330,454,307,830.84</b>	<b>307,363,153,305.28</b>	<b>23,091,154,525.56</b>



Al 31 de diciembre de 2018 el valor total del Pasivo no Corriente ascendió a L. 330,454,307,830.84 en comparación con el Pasivo no Corriente al 31 de diciembre de 2017 de L. 307,363,153,305.28 aumentó en L. 23,091,154,525.56

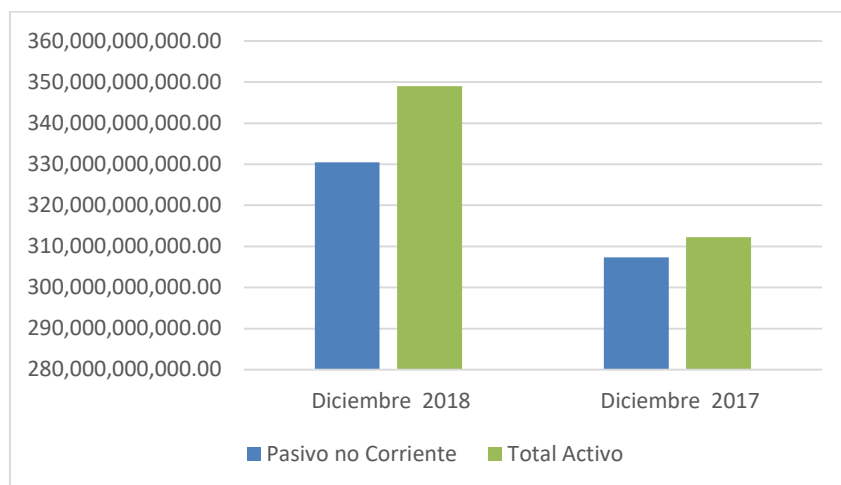
El comportamiento es causado por el aumento de la Deuda Pública Interna y Externa, que pasó de L. 257,984,881,177.27 a L. 277,420,930,394.66, aumentando en L. 19,436,049,217.39

### Razón de Deuda a Largo Plazo Sobre los Activos

Esta razón mide la relación porcentual entre el pasivo no corriente y los activos totales, indicando de qué forma se invierte el activo total de la Administración Central.

Descripción	Diciembre 2018	Diciembre 2017
Pasivo no Corriente	330,454,307,830.84	307,363,153,305.28
Total Activo	349,050,978,216.76	312,268,498,928.57
<b>Indicador</b>	<b>95%</b>	<b>98%</b>





Al 31 de diciembre de 2018 el 95% de los Activos Totales son financiados con el Pasivo no Corriente, con relación al 31 de diciembre de 2017 que fue de 98% el indicador del financiamiento disminuyó en un 3%.

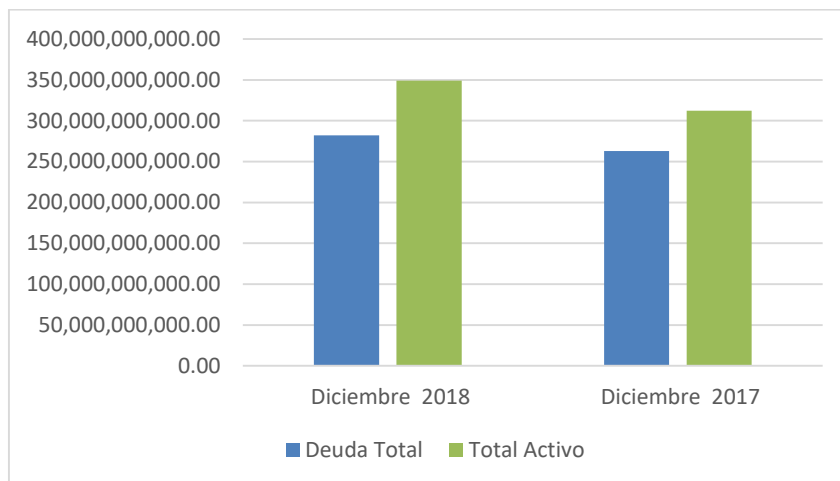
### Razón de Apalancamiento, Razón de Endeudamiento Público

La razón de Apalancamiento mide el grado en el cual la Administración Central ha sido financiada mediante deuda. Para aplicar ésta razón financiera se toman en consideración los Activos del Estado de Situación Financiera de la Administración Central.

Representa el porcentaje de fondos de participación de los Organismos Financiadores (Deuda Publica) ya sea en el corto o largo plazo, en los activos Indica qué porcentaje de los activos totales ha sido financiados con recursos de terceros (endeudamiento).

Descripción	Diciembre 2018	Diciembre 2017
Deuda Total	281,974,804,418.85	262,882,796,485.46
Total Activo	349,050,978,216.76	312,268,498,928.57
<b>Indicador</b>	<b>81%</b>	<b>84%</b>

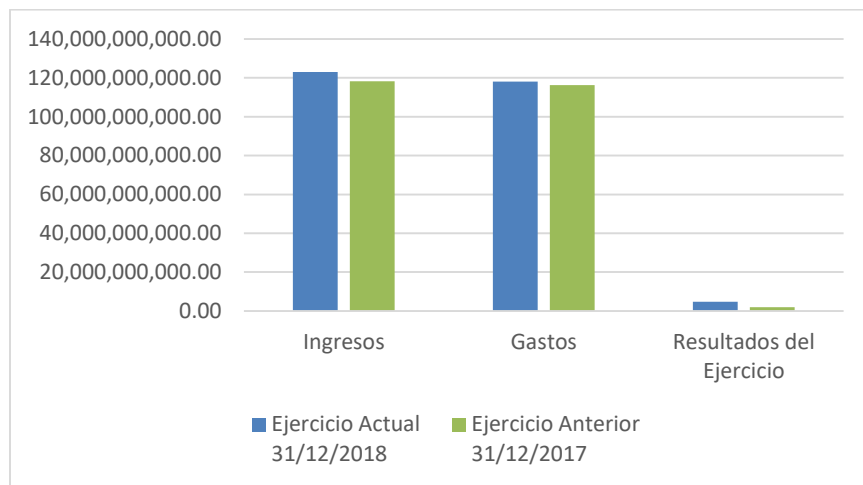




Al 31 de diciembre de 2018 el 81% de los Activos fue financiado con endeudamiento público, con relación al 31 de diciembre de 2017 que fue de 84%, el indicador disminuyó 3%.

**República de Honduras**  
**Administración Central**  
**Estado de Rendimiento Financiero**  
**Al 31 de Diciembre de 2018- 2017**

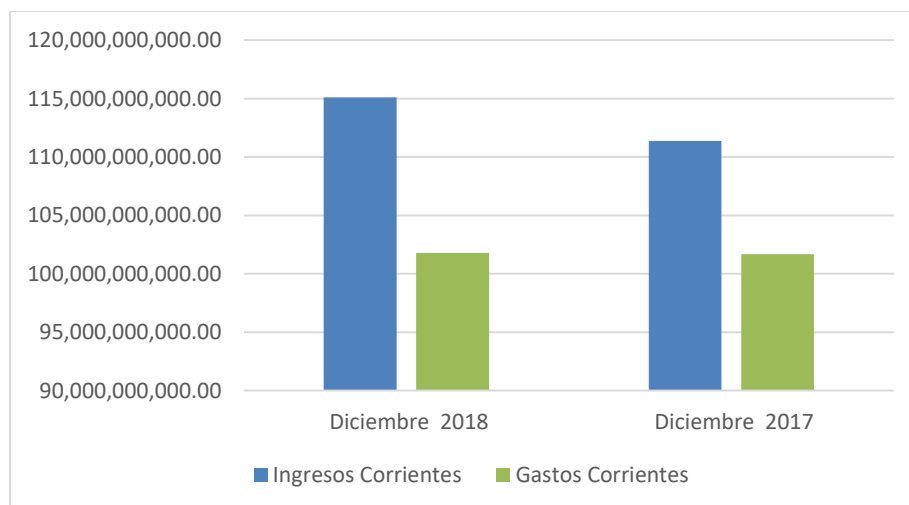
Cuenta Contable	Ejercicio Actual 31/12/2018	Ejercicio Anterior 31/12/2017	Variación
Ingresos	122,973,150,894.87	118,216,266,785.99	4,756,884,108.88
Gastos	118,168,785,281.13	116,268,869,822.77	1,899,915,458.36
<b>Resultados del Ejercicio</b>	<b>4,804,365,613.74</b>	<b>1,947,396,963.22</b>	<b>2,856,968,650.52</b>



## Financiación del Gasto

Este indicador relaciona los ingresos corrientes con los gastos corrientes e informa en qué medida los gastos se financiaron con ingresos corrientes o con deuda.

Descripción	Diciembre 2018	Diciembre 2017
Ingresos Corrientes	115,113,702,720.82	111,375,018,744.43
Gastos Corrientes	101,792,149,134.55	101,688,284,013.51
<b>Indicador</b>	<b>88.43%</b>	<b>91.30%</b>

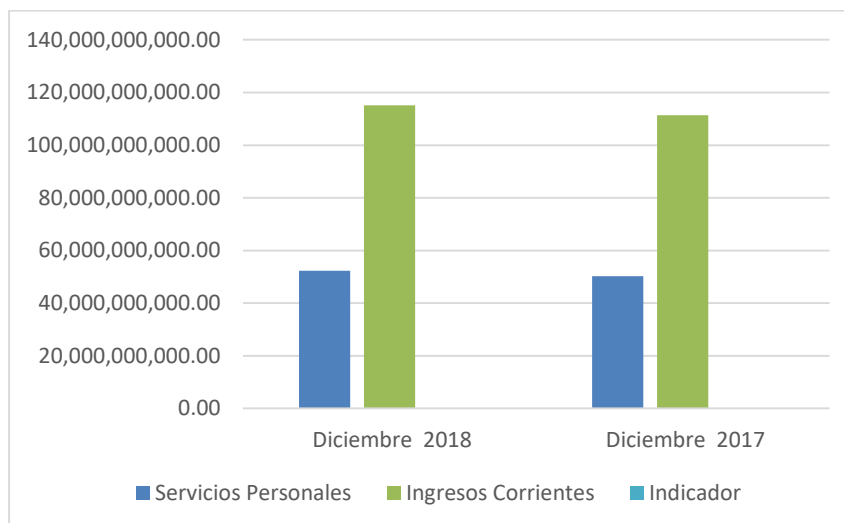


Del 01 de enero al 31 de diciembre de 2018, del 100% de los Ingresos Corrientes, el 88.43% fue para cubrir Gastos Corrientes, con relación al porcentaje que se cubrió de los ingresos del 01 de enero al 31 de diciembre de 2017 que fue de 91.30%, el indicador disminuyó en un 2.87%.

### Financiamiento del Gasto de Personal con relación al Ingreso Corriente Neto

Este indicador relaciona los ingresos corrientes con los gastos totales de personal, e informa en qué medida los gastos se financiaron con ingresos corrientes.

Descripción	Diciembre 2018	Diciembre 2017
Servicios Personales	52,349,766,208.83	50,291,363,495.28
Ingresos Corrientes	115,113,702,720.82	111,375,018,744.43
<b>Indicador</b>	<b>45.48%</b>	<b>45.15%</b>

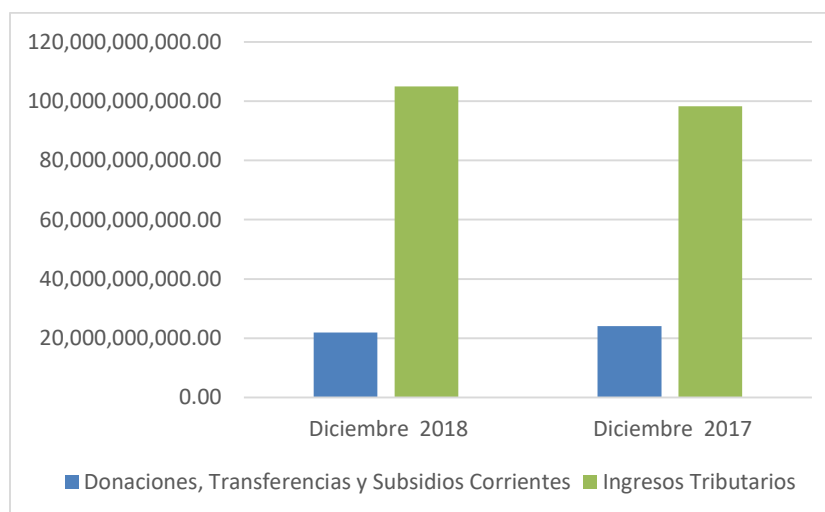


Del 01 de enero al 31 de diciembre de 2018, del 100% de los Ingresos Corrientes, el 45.48% fue para cubrir gastos de personal, con relación al porcentaje que se cubrió de los ingresos del 01 de enero al 31 de diciembre 2017 que fue de 45.15%, el indicador aumentó en un 0.33%

## Redistribución del Gasto

El indicador de redistribución del gasto relaciona las Donaciones, Transferencias y Subsidios Corrientes con los Ingresos Tributarios e informa en qué medida los impuestos pagados por los contribuyentes se destinan a satisfacer las necesidades públicas, sin que exista una contraprestación de bienes, servicios o derechos a favor de quien transfiere los recursos.

Descripción	Diciembre 2018	Diciembre 2017
Donaciones, Transferencias y Subsidios Corrientes	21,862,287,530.25	24,084,634,342.16
Ingresos Tributarios	105,044,278,163.58	98,296,972,339.97
<b>Indicador</b>	<b>20.81%</b>	<b>24.50%</b>



Del 01 de enero al 31 de diciembre de 2018, del 100% de los Ingresos Tributarios, el 20.81% se destinaron a Donaciones, Transferencias y Subsidio, en relación al porcentaje que se destinó de los ingresos del 01 de enero al 31 de diciembre de 2017, que fue de 24.50 % el indicador disminuyó en un 3.69%

# **CAPÍTULO V**

## **INFORMACIÓN FINANCIERA POR SEGMENTOS**

## INTRODUCCIÓN A LA INFORMACIÓN FINANCIERA POR SEGMENTOS

El objetivo de la información financiera por segmentos es revelar la información estratégica que ayude a los usuarios de los Estados Financieros a entender el rendimiento de la Inversión Pública e identificar los recursos asignados para sostener las diferentes actividades, permitiendo fortalecer la transparencia en la presentación de la información financiera en el cumplimiento de rendición de cuentas y toma de decisiones.

**Segmento:** Es una actividad o grupo de actividades de la Entidad, que son identificables y para las cuales es apropiado presentar información financiera separada con el fin de evaluar el rendimiento pasado de la entidad en la consecución de sus objetivos, y para tomar decisiones respecto a la futura asignación de recursos.

A continuación se detalle la clasificación por finalidad y función de la Administración Central:

1. Servicios Públicos Generales
2. Defensa y Seguridad
3. Asuntos Económicos
4. Protección del Medio Ambiente
5. Vivienda y Servicios Comunitarios
6. Servicios de Salud
7. Educación, Investigación, Cultura y Actividades Recreativas
8. Protección Social
9. Deuda Pública





Secretaría de Finanzas

REPÚBLICA DE HONDURAS  
ADMINISTRACIÓN CENTRAL  
INFORMACIÓN FINANCIERA POR SEGMENTOS  
DEL 01 DE ENERO AL 31 DE DICIEMBRE DE 2018



(Valores en Lempiras)

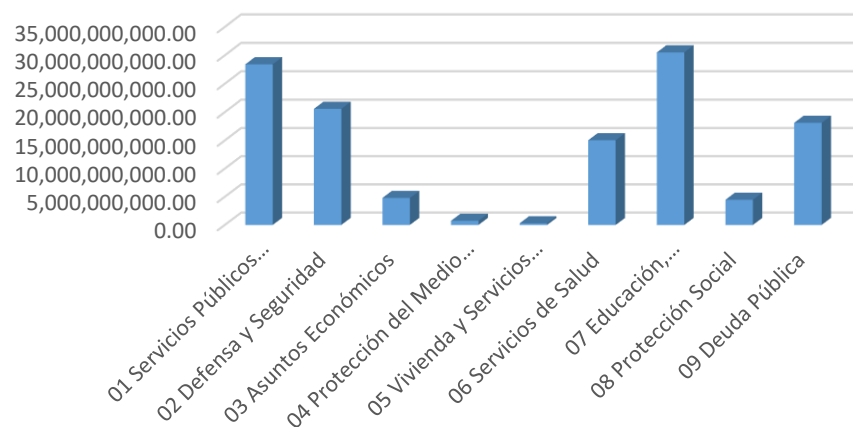
Descripción	01 Servicios Públicos Generales	02 Defensa y Seguridad	03 Asuntos Económicos	04 Protección del Medio Ambiente	05 Vivienda y Servicios Comunitarios	06 Servicios de Salud	07 Educación, Investigación, Cultura y Actividades Recreativas	08 Protección Social	09 Deuda Pública	Totales
<b>Ingresos</b>										
Ingresos Tributarios	24,277,802,028.63	17,579,773,791.75	4,092,755,281.20	633,012,991.01	249,465,602.40	12,844,994,799.35	26,064,467,954.48	3,817,344,592.90	15,484,661,121.87	105,044,278,163.58
Ingresos no Tributarios	1,505,895,119.91	1,090,432,137.59	253,864,011.15	39,264,311.20	15,473,766.23	796,744,901.40	1,616,717,816.93	236,780,932.09	960,477,212.45	6,515,650,208.96
Ingresos de Operación	135,792,644.48	98,328,669.53	22,861,943.11	3,540,621.51	1,395,331.99	71,845,705.39	145,785,974.63	21,351,492.88	86,610,109.11	587,542,482.63
Ingresos de no Operación	450,276,323.08	326,049,116.56	75,907,645.89	11,740,385.79	4,626,796.69	238,233,964.56	483,413,316.40	70,799,650.03	287,191,413.20	1,948,238,612.21
Donaciones y Transferencias	1,378,972,237.22	998,526,141.98	232,467,333.73	35,954,957.51	14,169,575.13	729,592,044.40	1,480,454,352.69	216,824,085.12	879,524,339.34	5,966,485,067.12
Otros Ingresos	501,790,596.16	363,351,062.87	84,591,929.29	13,083,555.33	5,156,129.59	265,489,338.38	583,718,657.40	78,899,548.52	320,047,808.55	2,171,128,626.08
Ingresos de Inversión	170,988,761.50	123,814,492.95	28,825,309.47	4,458,315.76	1,756,988.31	90,467,405.15	183,572,264.47	26,885,589.70	109,058,597.00	739,827,724.29
<b>Total Ingresos</b>	<b>28,421,517,710.97</b>	<b>20,580,275,413.23</b>	<b>4,791,303,453.83</b>	<b>741,055,138.11</b>	<b>292,044,190.35</b>	<b>15,037,368,158.64</b>	<b>30,513,130,336.99</b>	<b>4,468,885,891.23</b>	<b>18,127,570,601.52</b>	<b>122,973,150,894.87</b>
<b>Gastos</b>										
Servicios Personales	4,269,432,084.35	10,486,667,563.78	1,183,233,023.27	293,144,518.19	65,232,998.02	6,700,386,066.78	22,726,840,731.81	837,513,977.99	0.00	46,562,450,964.18
Servicios no Personales	1,457,130,108.50	1,281,828,535.52	821,950,600.53	132,130,508.58	21,508,683.91	1,115,094,413.65	468,342,919.09	489,329,474.88	0.00	5,787,315,244.65
Materiales y Suministros	274,510,010.03	2,305,526,940.84	41,150,549.56	34,021,890.61	3,808,361.76	914,971,210.82	52,267,590.84	164,822,267.52	0.00	3,791,078,821.98
Depreciación, Amortización y Agotamiento de Activos no Conccionados	0.00	0.00	26,005.47	0.00	0.00	0.00	0.00	0.00	0.00	26,005.47
Detenidos	0.00	0.00	10,915,087.12	0.00	0.00	0.00	0.00	0.00	0.00	10,915,087.12
Pérdidas Contingenciales	6,937,987,861.20	0.00	0.00	0.00	0.00	0.00	0.00	0.00	0.00	6,937,987,861.20
Baja de Activos	0.00	0.00	0.00	0.00	0.00	0.00	17,460,234.09	0.00	0.00	17,460,234.09
Gastos Financieros	150,137,282.70	0.00	35,932,445.77	0.00	0.00	0.00	0.00	0.00	17,419,355,220.97	17,605,424,949.43
Donaciones, Transferencias y Subsidios	11,154,753,660.48	1,496,434,154.64	2,510,907,129.07	252,806,373.95	190,084,444.17	5,719,430,386.26	6,056,119,341.13	2,802,627,899.68	0.00	30,183,163,389.38
Otros Gastos	3,067,183,165.63	4,205,779,558.00	0.00	0.00	0.00	0.00	0.00	0.00	0.00	7,272,962,723.63
<b>Total Gastos</b>	<b>27,311,134,172.88</b>	<b>19,776,236,752.78</b>	<b>4,604,114,840.78</b>	<b>712,103,291.32</b>	<b>280,634,487.86</b>	<b>14,449,882,077.51</b>	<b>29,321,030,816.96</b>	<b>4,294,293,620.06</b>	<b>17,419,355,220.97</b>	<b>118,168,785,281.13</b>
<b>Resultados del Ejercicio</b>	<b>1,110,383,538.09</b>	<b>804,038,660.45</b>	<b>187,188,613.05</b>	<b>28,951,846.79</b>	<b>11,409,702.49</b>	<b>587,486,081.12</b>	<b>1,192,099,520.03</b>	<b>174,592,271.17</b>	<b>708,215,380.55</b>	<b>4,804,365,613.74</b>
<b>Activos</b>										
Propiedad Planta y Equipo	825,548,892.97	2,808,532,137.20	7,258,837,734.72	193,134,492.31	163,463,677.92	160,768,191.59	81,733,532.71	258,864,336.67	126,828,830.44	11,877,711,826.52
Activos Financieros	17,253,568,149.71	49,273,089.97	1,375,083,808.27	0.00	0.00	1,723,270,795.75	0.00	0.00	0.00	20,401,195,813.70
<b>Total Activos</b>	<b>18,079,117,042.68</b>	<b>2,857,805,197.17</b>	<b>8,633,921,542.99</b>	<b>193,134,492.31</b>	<b>163,463,677.92</b>	<b>1,884,038,987.34</b>	<b>81,733,532.71</b>	<b>258,864,336.67</b>	<b>126,828,830.44</b>	<b>32,278,907,640.22</b>
<b>Pasivos</b>										
Servicios Personales	624,880,310.59	452,481,427.03	105,342,410.66	16,292,964.00	6,420,933.12	330,614,127.68	670,866,860.67	98,253,683.43	398,555,842.90	2,703,708,560.08
Servicios no Personales	108,895,109.70	78,851,923.80	18,337,552.91	2,839,302.30	1,118,947.43	57,614,652.10	116,908,981.04	17,122,231.98	69,454,552.33	471,163,253.59
Materiales y Suministros	75,432,745.74	54,621,526.49	12,716,462.89	1,966,813.47	775,106.22	39,910,253.23	80,984,035.62	11,860,743.56	48,111,872.07	326,379,559.29
Propiedad Planta y Equipo	187,655,031.10	135,882,687.97	31,634,911.54	4,892,867.66	1,928,241.91	99,285,260.49	201,465,047.73	29,506,127.34	119,688,535.27	811,938,711.02
Donaciones, Transferencias y Subsidios	518,352,813.47	375,343,912.70	87,383,990.21	13,515,394.21	5,326,314.00	274,252,141.34	556,499,730.91	81,503,725.59	330,611,381.08	2,242,789,403.31
Activos Financieros	839,864,099.75	608,153,113.36	141,584,408.08	21,898,394.48	8,629,990.61	444,358,594.76	901,671,860.09	132,056,875.50	535,674,974.10	3,633,892,310.73
Otros Gastos	0.00	0.00	0.00	0.00	0.00	0.00	0.00	0.00	0.00	0.00
<b>Total Pasivos</b>	<b>2,355,080,110.35</b>	<b>1,705,334,591.35</b>	<b>397,019,736.30</b>	<b>61,405,736.11</b>	<b>24,199,533.29</b>	<b>1,246,035,029.61</b>	<b>2,528,396,516.05</b>	<b>370,303,387.20</b>	<b>1,502,097,157.75</b>	<b>10,189,871,798.02</b>



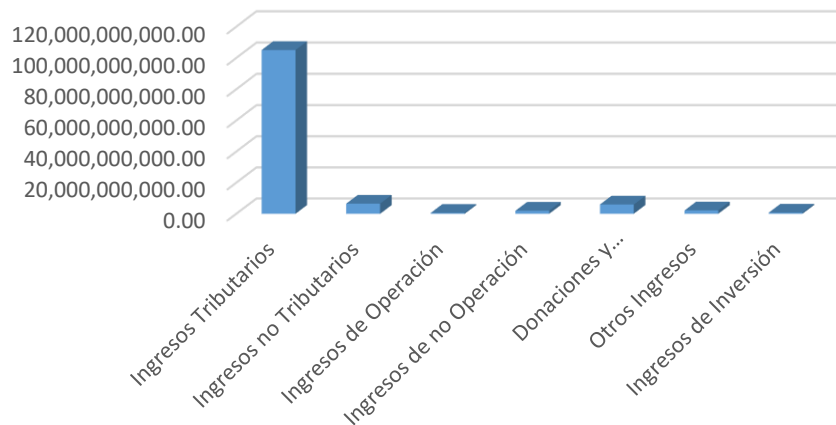
## ANÁLISIS DE LA INFORMACIÓN FINANCIERA POR SEGMENTOS

### DEL 01 DE ENERO AL 31 DE DICIEMBRE DE 2018

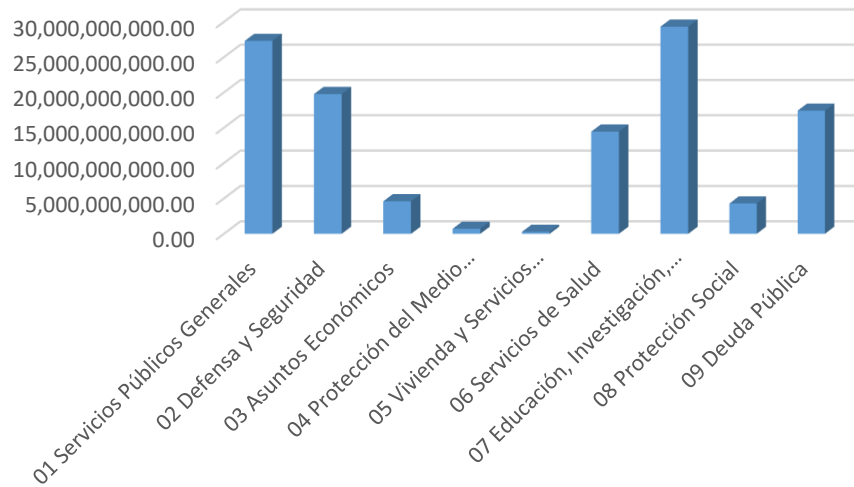
**Total del Ingresos por Segmento**



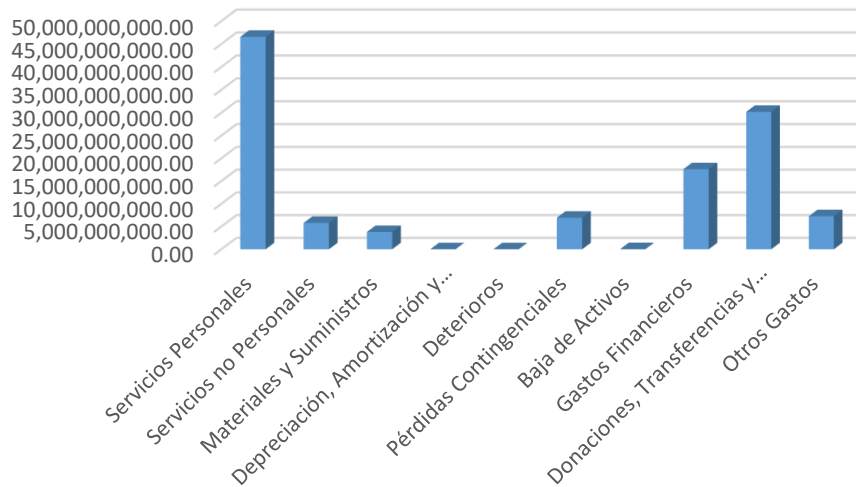
**Clasificación de los Ingresos**



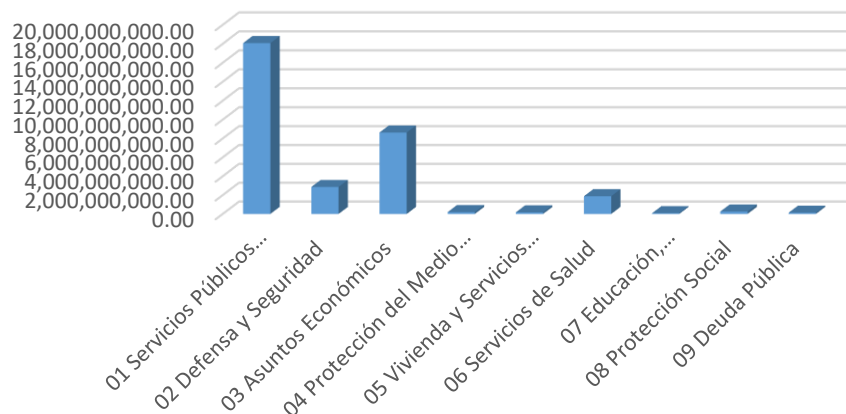
### Total del Gastos por Segmento



### Clasificación de los Gastos



### Inversión en Activos Financieros y no Financieros por Segmento



### Pasivos Corrientes y no Corrientes por Segmento

