



SECRETARÍA DE FINANZAS
*DIRECCIÓN GENERAL DE INSTITUCIONES
DESCENTRALIZADAS (DGID)*

INFORME DE RECURSOS HUMANOS

Sector Público Descentralizado / A Marzo 2020

CONTENIDO

| | | |
|-------|---|----|
| I. | GLOSARIO | 2 |
| II. | INTRODUCCIÓN | 3 |
| III. | PUESTOS DE TRABAJO DEL SPD | 4 |
| IV. | SALARIOS PAGADOS EN EL SPD..... | 5 |
| V. | SALARIOS PROMEDIOS | 6 |
| VI. | DISTRIBUCIÓN POR GÉNERO EN EL SPD..... | 6 |
| VII. | PUESTOS DE TRABAJO Y SALARIOS DISTRIBUIDOS POR SECTOR..... | 8 |
| VIII. | CONCLUSIONES Y RECOMENDACIONES | 20 |
| IX. | ANEXOS | 21 |
| | IX.I. Número De Empleados Del Sector Público Descentralizado..... | 22 |
| | IX.II. Salarios Pagados Por El Sector Público Descentralizado | 23 |
| | IX.III. Comparativo Número De Empleados Del Sector Público Descentralizado | 24 |
| | IX.IV. Comparativo Salarios Pagados Por El Sector Público Descentralizado | 25 |
| | IX.V. Detalle Por Sectores..... | 26 |

I. GLOSARIO

Acuerdo (Permanente): retribución mensual que paga el Estado a servidores públicos nombrados mediante modalidad permanente, interino, excluido del Régimen de Servicio Civil, acreditado en representaciones diplomáticas y misiones en el exterior, y en el marco de un Estatuto, por los servicios prestados.

Contrato de Servicios Profesionales: son personas naturales contratadas para estudios e investigaciones y proyectos de inversión, en el cual reciben retribución por servicios prestados por tiempo limitado.

Contrato Especial: contrataciones para cubrir ausencia de personal por goce de derechos adquiridos conforme a la normativa vigente (licencias por enfermedad, maternidad, vacaciones anuales, becas etc.); servicios personales vinculados con la ejecución de programas financiados con préstamos y donaciones de organismos o gobiernos extranjeros.

Contrato personal no permanente: asignaciones por remuneraciones al personal que se encuentra bajo la modalidad de contrato por tiempo definido cuya vigencia no excederá el ejercicio fiscal.

Modalidades de contratación: son las distintas formas que puede asumir el contrato de trabajo para satisfacer necesidades específicas del empleador (permanente, contrato no permanente, contrato de servicios profesionales, contrato especial, y jornal, entendiéndose este último como la modalidad de contratación de una persona por días, su retribución se otorga por cada día trabajado).

Puesto de Trabajo: se define el área o puesto ocupado por una persona en una organización, empresa o entidad. Se toma en cuenta el personal contratado en las diferentes modalidades y las bajas durante el año fiscal.

Remuneraciones: son retribuciones en dinero que percibe cada funcionario por el cargo que desempeña en las diferentes modalidades.

Salario: retribución en dinero que recibe un trabajador de forma periódica por un tiempo de trabajo determinado o por la realización de una tarea específica.

Sueldo promedio mensual: es el salario "promedio" de todas las personas empleadas en una posición (permanente, no permanente). Este número se calcula mediante la suma de todos los salarios de las personas que trabajan en la posición, y luego dividir esa suma por el número de personas que trabajan en la posición. El número es el salario percibido "medio".

II. INTRODUCCIÓN

El Informe de Recursos Humanos del Sector Público Descentralizado (SPD) se realiza en cumplimiento de las atribuciones de la Dirección General de Instituciones Descentralizadas (DGID) establecidas en el artículo No.47 de la Ley Orgánica de Presupuesto (Decreto Legislativo No.83-2004), así como lo establecido en el artículo N°142 de las Normas de Ejecución del Presupuesto de Ingresos y Gastos para el Ejercicio Fiscal 2020.

La principal fuente de información son los datos proporcionados por las 36 instituciones que conforman el Sector Público Descentralizado (SPD) (en el formato de Relación de Personal), agrupadas en siete sectores según su funcionalidad y objeto de creación.

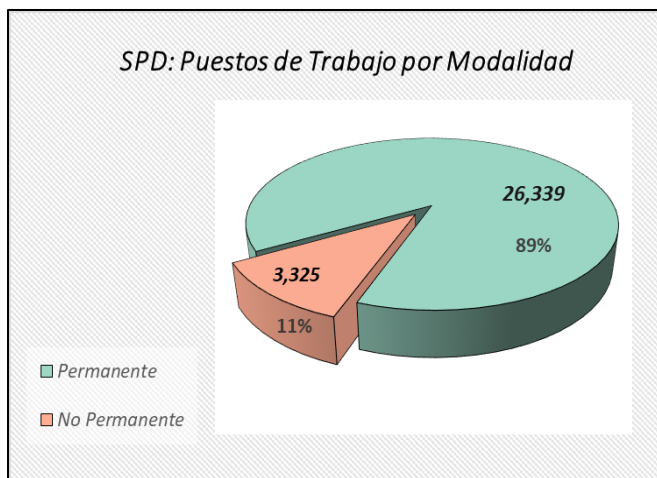
El propósito fundamental es profundizar en la búsqueda de la transparencia de la función pública y difundir estadísticas relevantes y oportunas en relación al Recurso Humano del Sector Público Descentralizado en el Ejercicio Fiscal 2020.

En el mismo se detalla el total de puestos de trabajo del personal que labora en el Sector Público Descentralizado. Se excluye de este Informe el recurso humano de las municipalidades. No incluye asignaciones variables como asignación de antigüedad, horas extraordinarias, entre otras.

RECURSO HUMANO DEL SECTOR PÚBLICO DESCENTRALIZADO (SPD) AL 31 DE MARZO DEL 2020

III. PUESTOS DE TRABAJO DEL SPD¹

Al 31 de marzo del 2020 el Sector Público Descentralizado reporta 29,664 puestos de trabajo, de las cuales 26,339 son empleados con modalidad permanente, categoría que representa el 88.8% del total de puestos; el 11.2% restante de los puestos de trabajo (3,325) es representada por la modalidad no permanentes, de los cuales; el 8.5% corresponde a empleados por contrato (2,520 puestos de trabajo), contratos especiales el 1.9% (571 puestos de trabajo), servicios profesionales un 0.4% (129 puestos de trabajo) y 105 puestos de trabajo en categoría por jornal (0.4%).



SECTOR PÚBLICO DESCENTRALIZADO (SPD)

PLAZAS

MARZO 2019 - MARZO 2020

En cantidades

| Concepto | Empleados | | Variación | |
|-------------------------|---------------|---------------|--------------|---------------|
| | A Marzo 2019 | A Marzo 2020 | Absoluta | Relativa |
| Permanente | 24,947 | 26,339 | 1,392 | 5.6% |
| Contrato | 2,228 | 2,520 | 292 | 13.1% |
| Jornal | 139 | 105 | -34 | -24.5% |
| Subtotal | 27,314 | 28,964 | 1,650 | 6.0% |
| Contratos Especiales | 658 | 571 | -87 | -13.2% |
| Servicios Profesionales | 149 | 129 | -20 | -13.4% |
| Subtotal | 807 | 700 | -107 | -13.3% |
| TOTAL | 28,121 | 29,664 | 1,543 | 5.5% |

Fuente: SPD

En relación a las cifras obtenidas a marzo 2019 contrastado con los datos actuales, se registra un incremento de 1,543 puestos de trabajo, variación que representa un 5.5%, incrementos provenientes de la contratación de personal en la categoría de permanentes y de personal por contrato (temporal), dichas variaciones se detallan en el cuadro No. 1:

Variaciones en Plazas por Modalidad (Marzo 2019/2020)

| AUMENTOS | | DISMINUCIONES | |
|----------|-------------------------------------|---------------|---|
| PLAZAS | MODALIDAD | PLAZAS | MODALIDAD |
| 1,392 | Empleados Permanentes (Con Acuerdo) | 87 | Empleados con Contratos Especiales |
| 292 | Empleados por Contrato | 34 | Empleados por Jornal |
| | | 20 | Empleados con Contratos de Servicios Especiales |

Cuadro No. 1 fuente propia

¹ Sector Público Descentralizado

Al mes de marzo 2020 las instituciones que reportan el mayor número de puestos de trabajo se detallan en el cuadro N°2 (agrupadas representan el 73.3% del total de plazas registradas en el período evaluado) situación que obedece principalmente al requerimiento de personal según el número de regionales en el país, como también el logro de objetivos en la prestación de servicios y niveles de venta de bienes. Por otra parte, y en contraste a lo expresado anteriormente, las instituciones que muestran menor número de puestos de trabajo son CONAPREV (15) y CONDEPAH (14), instituciones dedicadas al área social y el deporte respectivamente.

Instituciones que registran mayor número de plazas.

| Institución | | Puestos de trabajo |
|-------------|----------|--------------------|
| 1 | UNAH | 7,263 |
| 2 | IHSS | 5,907 |
| 3 | HONDUTEL | 2,321 |
| 4 | ENEE | 2,183 |
| 5 | SANAA | 1,694 |
| 6 | BCH | 1,205 |
| 7 | INFOP | 1,182 |

Cuadro No. 2

IV. SALARIOS PAGADOS EN EL SPD

Al finalizar el primer período trimestral 2020 se pagó en concepto de salarios la cantidad de L.2,305.1 millones, que en comparación a marzo 2019 (que erogó un monto de L.2,141.6 millones por concepto de sueldos y salarios) hay un incremento de L.163.5 millones. La mayor parte

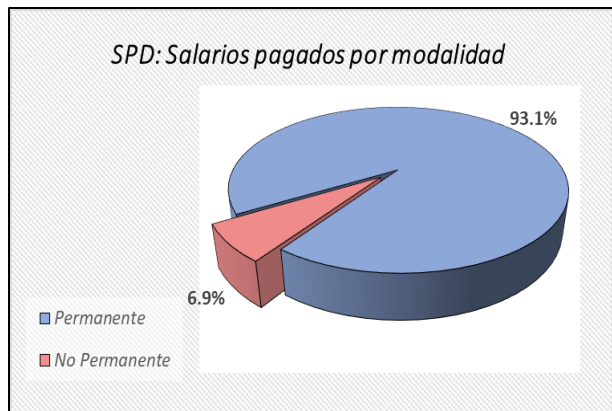
SECTOR PÚBLICO DESCENTRALIZADO (SPD) SUELDOS PAGADOS MARZO 2019 - MARZO 2020 (En millones de Lempiras)

| Concepto | Empleados | | Variación | |
|-------------------------|----------------|----------------|--------------|---------------|
| | A Marzo 2019 | A Marzo 2020 | Absoluta | Relativa |
| Permanente | 1,987.0 | 2,146.8 | 159.8 | 8.0% |
| Contrato | 119.9 | 133.2 | 13.2 | 11.0% |
| Jornal | 3.5 | 3.2 | -0.3 | -9.3% |
| Subtotal | 2,110.4 | 2,283.1 | 172.7 | 8.2% |
| Contratos Especiales | 19.1 | 14.2 | -4.8 | -25.3% |
| Servicios Profesionales | 12.1 | 7.8 | -4.4 | -36.1% |
| Subtotal | 31.2 | 22.0 | -9.2 | -29.5% |
| TOTAL | 2,141.6 | 2,305.1 | 163.5 | 7.6% |

Fuente: SPD

del incremento registrado corresponde al monto de salarios pagados en la modalidad de permanentes, que representa un incremento de L.159.8 millones, lo cual es congruente con el aumento en el número de plazas de trabajo bajo esta modalidad, registrando a marzo 2020 un total de 1,392 nuevas puestos de trabajo en comparación al período anterior; seguido por la modalidad de empleados por contrato (no permanentes) con un aumento de L.13.2 millones en el período. En el caso de la categoría permanente se origina en mayor medida por incrementos en beneficios salariales (aplicación de cláusulas económicas) de instituciones (sindicalizadas) del SPD con Contrato Colectivo vigente. Por otra parte, las modalidades de Contratos Especiales, Servicios Profesionales y Jornales registran una disminución neta de L.9.5 millones en relación a la cifra registrada en el período anterior.

SPD: Salarios pagados por modalidad



Del monto total de sueldos y salarios pagados en el primer trimestre 2020, el 93.1% (L.2,146.8 millones) corresponde al personal permanente, el 6.9% restante lo

Instituciones que registran mayor pago de salarios.

| Institución | Salarios en Millones de Lempiras |
|-------------|----------------------------------|
| 1 UNAH | 616.7 |
| 2 IHSS | 471.7 |
| 3 ENEE | 188.7 |
| 4 HONDUTEL | 141.8 |
| 5 BCH | 137.1 |
| 6 INFOP | 100.6 |
| 7 UPNFM | 89.9 |

Cuadro No. 3

conforman salarios pagados a empleados en la modalidad de no permanentes con un monto de L.158.3 millones (por contrato, jornal, contratos especiales y servicios profesionales).

Las Instituciones que registran el mayor monto en concepto de pago de salarios se detalla en el cuadro N°3, juntas representan el 75.8% del monto global de salarios pagados en el SPD, de las cuales sobresale la UNAH que al mes de marzo 2020 registró una planta de personal conformada por 7,263 empleados.

SECTOR PÚBLICO DESCENTRALIZADO (SPD) SALARIOS SEGÚN MODALIDAD DE CONTRATACIÓN

(Cifras en Lempiras)

| Salario Promedio Mensual a Marzo 2020 | |
|---------------------------------------|-----------------|
| Permanente | 27,168.5 |
| No Permanente | 15,872.7 |
| Contrato | 17,615.1 |
| Jornal | 10,063.5 |
| Contratos Especiales | 8,312.9 |
| Servicios Profesionales | 20,025.8 |
| TOTAL | 25,902.3 |

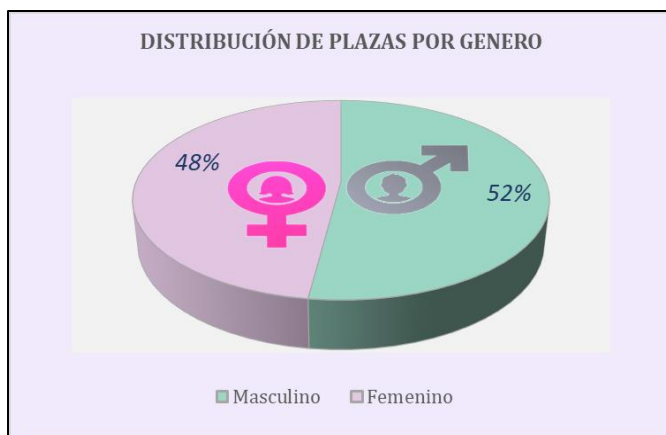
Fuente: SPD

Considerando como base las cifras acumuladas al término del primer trimestre 2020 (enero – marzo 2020) el salario promedio mensual de un empleado del SPD oscila en L.25,902.3, sobresaliendo el salario de un empleado permanente con un promedio de L.27,168.5, el salario promedio de un empleado en la modalidad de no permanente (jornal, contrato/especiales y servicios profesionales) asciende a L.15,872.7, no obstante, en esta última modalidad los empleados que brindan servicios profesionales son los mejor remunerados con un salario promedio mensual en el trimestre de L.20,025.8.

VI. DISTRIBUCIÓN POR GÉNERO EN EL SPD

En forma global los empleados del SPD con género masculino representan el 52% (correspondiente a 15,453 puestos de trabajo), el 48% restante al género femenino (correspondiente 14,211).

Del total de los puestos de trabajo, para la modalidad permanentes reportadas por el SPD al mes de marzo 2020, el 53% (13,831) corresponden



al género masculino y el 47% restante (12,508) al género femenino. La relación por género en las modalidades no permanentes se situó en un 49% para el personal masculino (1,622 puestos de trabajo) y 51% para el personal femenino (1,703 puestos de trabajo).

SECTOR PÚBLICO DESCENTRALIZADO (SPD)
PERSONAL Y SUELDOS PAGADOS SEGÚN GÉNERO
A Marzo 2020

(Salarios en millones de Lempiras)

| Concepto | Género Masculino | | Género Femenino | | Total | | % Masculino | | % Femenino | |
|--|------------------|----------------|-----------------|----------------|---------------|----------------|-------------|------------|------------|------------|
| | Plazas | Sueldos | Plazas | Sueldos | Plazas | Sueldos | Plazas | Sueldos | Plazas | Sueldos |
| Permanente | 13,831 | 1,127.5 | 12,508 | 1,019.2 | 26,339 | 2,146.8 | 53% | 53% | 47% | 47% |
| Contrato | 1,293 | 70.1 | 1,227 | 63.1 | 2,520 | 133.2 | 51% | 53% | 49% | 47% |
| Jornales / Contratos Especiales / Servicios Personales | 329 | 13.4 | 476 | 11.7 | 805 | 25.2 | 41% | 53% | 59% | 47% |
| TOTAL | 15,453 | 1,211.1 | 14,211 | 1,094.0 | 29,664 | 2,305.1 | 52% | 53% | 48% | 47% |

Fuente: SPD

Al 31 de marzo 2020 los salarios de empleados del género masculino, en la modalidad de permanentes, totalizó en L.1,127.5 millones, representando el 53% del monto cancelado para esa categoría, por otra parte, los salarios pagados a empleadas del género femenino en el SPD (bajo la misma modalidad) ascienden a L.1,019.2 millones correspondiente a un 47%.

La distribución salarial por género en las modalidades de no permanentes, reportan una relación de 53% para personal masculino (con un monto de L.83.5 millones) y de un 47% para personal femenino (con una ejecución de L.74.8 millones por concepto de salarios).

En relación al sueldo promedio mensual por género en la categoría de permanentes, el del personal masculino fue de L.27,174.0 y L.27,162.3 el femenino, por otra parte, el sueldo promedio mensual en la categoría de “no permanentes” por género, asciende a L.15,832.3 al masculino y L.12,678.3 femenino.

SECTOR PÚBLICO DESCENTRALIZADO (SPD)
SALARIOS SEGÚN GÉNERO

(Cifras en Lempiras)

| Salario Promedio Mensual I Trim 2020 | | |
|--|-----------------|-----------------|
| | M | F |
| Permanente | 27,174.0 | 27,162.3 |
| No Permanentes | 15,832.3 | 12,678.3 |
| Contrato | 18,075.0 | 17,130.4 |
| Jornales / Contratos Especiales / Servicios Personales | 13,589.7 | 8,226.2 |
| TOTAL | 26,123.4 | 25,661.9 |

Fuente: SPD

VII. PUESTOS DE TRABAJO Y SALARIOS DISTRIBUIDOS POR SECTOR

Las instituciones que conforman el SPD han sido agrupadas en siete sectores, considerando sus objetivos, características comunes y grado de afinidad, los cuales se detallan a continuación:

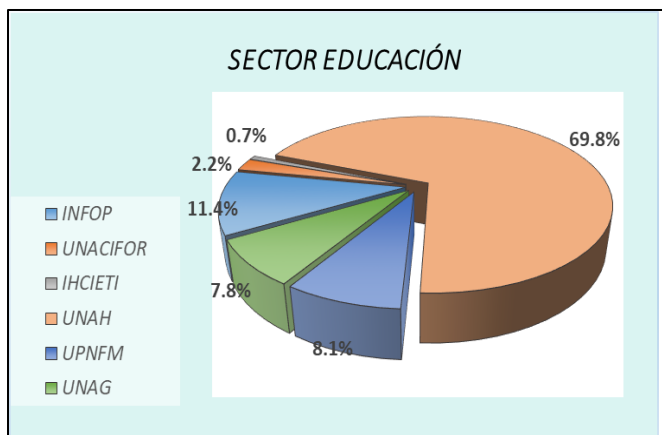
I. SECTOR EDUCACIÓN (SE)

Este sector agrupa las instituciones que desarrollan acciones de enseñanza y/o capacitación, y está compuesto por las siguientes instituciones:

| <i>Instituciones del Sector de Educación</i> | | |
|--|----------|---|
| 1 | INFOP | INSTITUTO NACIONAL DE FORMACIÓN PROFESIONAL |
| 2 | UNACIFOR | UNIVERSIDAD NACIONAL DE CIENCIAS FORESTALES |
| 3 | IHCIETI | INSTITUTO HONDUREÑO DE CIENCIA TECNOLOGÍA Y LA INNOVACIÓN |
| 4 | UNAH | UNIVERSIDAD NACIONAL AUTÓNOMA DE HONDURAS |
| 5 | UPNFM | UNIVERSIDAD PEDAGÓGICA NACIONAL FRANCISCO MORAZÁN |
| 6 | UNAG | UNIVERSIDAD NACIONAL DE AGRICULTURA |

Al finalizar el primer trimestre 2020 el Sector de Educación reporta un total de 10,406 personas empleadas, que al ser comparado con la cifra de plazas de trabajo registradas a marzo 2019 (9,148 empleados), hay un aumento de 1,258 puestos de trabajo, de las cuales la UNAH sobresale con la contratación de 1,101 nuevos puestos de trabajo, el resto de instituciones, en conjunto registran un leve incremento neto de 157 nuevas plazas de trabajo.

En cuanto al número de empleados por institución a marzo 2020, la UNAH representa el 69.8% (7,263 empleados) del total de puestos de trabajo en el sector de educación, en segundo lugar, el INFOP con un total de 1,182 empleados (11.4%), por otra parte, la Institución con menor número de puestos de trabajo en el SE es el IHCIETI con una planta de 78 personas.



**EMPLEADOS DEL SECTOR PÚBLICO DESCENTRALIZADO (SPD)
SECTOR DESCENTRALIZADO DE EDUCACIÓN
COMPARATIVO MARZO 2019 - 2020**

(Salarios en Millones de Lempiras)

| Institución | MARZO 2019 | | MARZO 2020 | | Variación | | | |
|--------------|--------------|--------------|---------------|--------------|--------------|--------------|--------------|--------------|
| | Empleados | Sueldos | Empleados | Sueldos | Empleados | % | Sueldos | % |
| INFOP | 1,082 | 95.5 | 1,182 | 100.6 | 100 | 9.2% | 5.1 | 5.3% |
| UNACIFOR | 242 | 12.5 | 230 | 13.1 | -12 | -5.0% | 0.5 | 4.2% |
| IHCIETI | 48 | 4.3 | 78 | 5.9 | 30 | 62.5% | 1.6 | 37.2% |
| UNAH | 6,162 | 528.2 | 7,263 | 616.7 | 1,101 | 17.9% | 88.5 | 16.8% |
| UPNFM | 852 | 87.7 | 840 | 89.9 | -12 | -1.4% | 2.2 | 2.5% |
| UNAG | 762 | 48.3 | 813 | 52.3 | 51 | 6.7% | 4.0 | 8.3% |
| Total | 9,148 | 776.5 | 10,406 | 878.5 | 1,258 | 13.8% | 102.0 | 13.1% |

Fuente:SPD

SUELDOS Y SALARIOS (SE)

El pago por concepto salarial para ese sector al mes de marzo 2020 totalizó en L.878.5 millones, reflejando un incremento de L.102.0 millones en comparación a la cifra registrada a marzo 2019 (L.776.5 millones).

La Institución que reporta el mayor monto erogado por concepto de pago salarial al 31 de marzo 2020 es la UNAH con un monto de L.616.7 millones (70.2% del SE).

Es importante mencionar que las variaciones en el número de puestos de trabajo y a nivel salarial en la UNAH se origina debido a que esta institución incluye en cada período académico el pago de puestos de trabajo por hora, entre ellos, asistentes técnicos de laboratorio, tutores e instructores los cuales se estiman en 1,700 empleados (categorías no permanentes). Este personal es contratado al inicio de cada período y su remuneración en algunos casos tiene retrasos de hasta 3 meses, en tal sentido en algunos casos no hay congruencia entre el número de personas contratadas y los salarios pagados en cada trimestre, así como la cancelación de personal permanente por trámites de jubilación.

SALARIO PROMEDIO (SE)

En relación al sueldo promedio mensual en el Sector de Educación, asciende a L.28,139.2, sobresaliendo el sueldo promedio de UPNFM, el cual se sitúa en L.35,674.0 mensual. Por otra parte, el salario promedio más bajo es el que registra UNACIFOR de L.18,913.0 mensuales.

SECTOR DESCENTRALIZADO DE EDUCACIÓN SUELDO PROMEDIO MARZO 2020

| Institución | I TRIMESTRE | | Sueldo Promedio |
|--------------|---------------|----------------------------|-----------------|
| | Empleados | Sueldos en Millones de LPS | |
| INFOP | 1,182 | 100.6 | 28,370.0 |
| UNACIFOR | 230 | 13.1 | 18,913.0 |
| IHCIETI | 78 | 5.9 | 25,213.7 |
| UNAH | 7,263 | 616.7 | 28,303.3 |
| UPNFM | 840 | 89.9 | 35,674.6 |
| UNAG | 813 | 52.3 | 21,443.2 |
| Total | 10,406 | 878.5 | 28,139.2 |

Fuente: SPD

II. SECTOR DE PRODUCCIÓN Y VENTA DE SERVICIOS (SPVS)

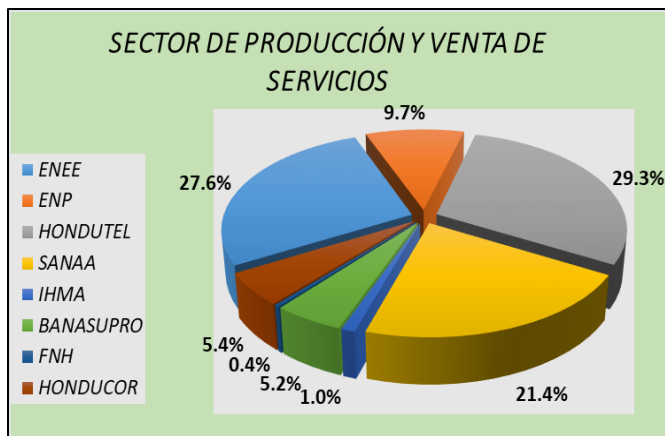
Este sector está conformado por todas aquellas instituciones descentralizadas que producen u ofrecen un servicio, en tal situación la mayor parte de sus recursos proviene de las ventas obtenidas en el período. Las instituciones/empresas que lo conforman son las siguientes:

| Instituciones del Sector de Producción y Venta de Servicios | | |
|---|-----------|--|
| 1 | ENEE | EMPRESA NACIONAL DE ENERGÍA ELÉCTRICA |
| 2 | ENP | EMPRESA NACIONAL PORTUARIA |
| 3 | HONDUTEL | EMPRESA HONDUREÑA DE TELECOMUNICACIONES |
| 4 | SANAA | SERVICIO AUTÓNOMO NACIONAL DE ACUEDUCTOS Y ALCANTARILLADOS |
| 5 | IHMA | INSTITUTO HONDUREÑO DE MERCADEO AGRÍCOLA |
| 6 | BANASUPRO | SUPLIDORA NACIONAL DE PRODUCTOS BÁSICOS |
| 7 | FNH | FERROCARRIL NACIONAL DE HONDURAS |
| 8 | HONDUCOR | EMPRESA DE CORREOS DE HONDURAS |

El SPVS² reporta un total de 7,918 personas empleadas, que al ser comparado con el registro de puestos de trabajo del período anterior de 7,987 (marzo 2019), hay una disminución de 69 puestos de trabajo (0.9%)

² Sector de Producción y Venta de Servicios

HONDUTEL es la institución que reporta mayor número de empleados en el sector, y representa el 29.3% (2,321 empleados) del total sector, esta institución al igual que la ENEE y el SANAA (27.6% y 21.4% del sector, respectivamente), disponen de personal técnico numerario a nivel nacional y están encargados del mantenimiento del servicio.



SUELDOS Y SALARIOS (SPVS)

En concepto de salarios para SPVS a marzo 2020 se erogó la cantidad de L.510.9 millones, mostrando una disminución del 0.1% (L.0.7 millones) en comparación al año anterior, que registró un monto de L.510.2 millones en estos renglones. La institución que reporta la mayor disminución por concepto de pagos salariales es la ENP, con una reducción de L.2.7 millones al comparar ambos períodos.

EMPLEADOS DEL SECTOR PÚBLICO DESCENTRALIZADO (SPD) SECTOR DE PRODUCCIÓN Y VENTA DE SERVICIOS COMPARATIVO MARZO 2019 - 2020

(Salarios en Millones de Lempiras)

| Institución | MARZO 2019 | | MARZO 2020 | | Variación | | | |
|--------------|--------------|--------------|--------------|--------------|------------|--------------|------------|-------------|
| | Empleados | Sueldos | Empleados | Sueldos | Empleados | % | Sueldos | % |
| ENEE | 2,136 | 189.8 | 2,183 | 188.7 | 47 | 2.2% | -1.1 | -0.6% |
| ENP | 784 | 56.7 | 771 | 54.0 | -13 | -1.7% | -2.7 | -4.8% |
| HONDUTEL | 2,394 | 142.0 | 2,321 | 141.8 | -73 | -3.0% | -0.2 | -0.2% |
| SANAA | 1,723 | 83.6 | 1,694 | 86.0 | -29 | -1.7% | 2.4 | 2.9% |
| IHMA | 82 | 4.1 | 81 | 4.1 | -1 | -1.2% | 0.1 | 1.3% |
| BANASUPRO | 407 | 17.6 | 409 | 18.5 | 2 | 0.5% | 1.0 | 5.4% |
| FNH | 31 | 1.5 | 28 | 1.3 | -3 | -9.7% | -0.2 | -10.9% |
| HONDUCOR | 430 | 14.9 | 431 | 16.4 | 1 | 0.2% | 1.5 | 10.1% |
| Total | 7,987 | 510.2 | 7,918 | 510.9 | -69 | -0.9% | 0.7 | 0.1% |

Fuente: SPD

SALARIO PROMEDIO (SPVS)

En relación al sueldo promedio mensual en el sector de producción y venta de servicios, este asciende a L.21,506.0, sobresaliendo el sueldo promedio de la ENEE (institución sindicalizada), el cual se sitúa en L.28,813.6 mensual. Por otra parte, el salario promedio más bajo es el que registra BANASUPRO de L.15,093.7 mensuales.

SECTOR DE PRODUCCIÓN Y VENTA DE SERVICIOS SUELDO PROMEDIO MARZO 2020

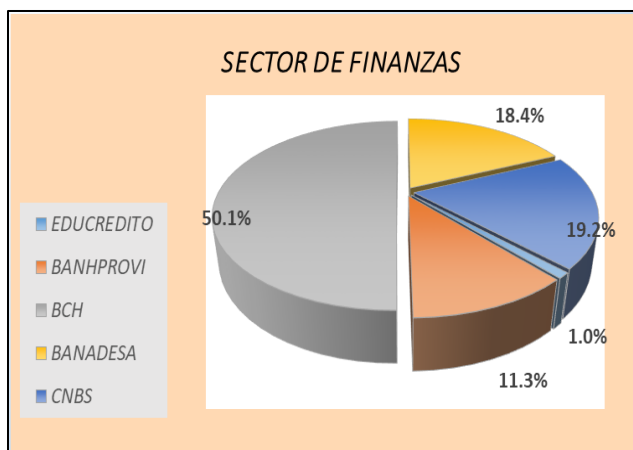
| Institución | I TRIMESTRE | | Sueldo Promedio |
|--------------|--------------|----------------------------|-----------------|
| | Empleados | Sueldos en Millones de LPS | |
| ENEE | 2,183 | 188.7 | 28,813.6 |
| ENP | 771 | 54.0 | 23,346.3 |
| HONDUTEL | 2,321 | 141.8 | 20,366.2 |
| SANAA | 1,694 | 86.0 | 16,922.5 |
| IHMA | 81 | 4.1 | 16,930.0 |
| BANASUPRO | 409 | 18.5 | 15,093.7 |
| FNH | 28 | 1.3 | 15,833.3 |
| HONDUCOR | 431 | 16.4 | 12,683.7 |
| Total | 7,918 | 510.9 | 21,506.9 |

Fuente: SPD

III. SECTOR FINANZAS (SF)

Este sector está conformado por todas aquellas instituciones/entidades bancarias del Sector Público Descentralizado dedicadas a realizar operaciones crediticias como actividad central, incluyendo el Banco Central (rector de la política monetaria), las cuales se detallan en el cuadro lateral:

| <i>Instituciones del Sector Finanzas</i> | | |
|--|------------|--|
| 1 | EDUCREDITO | INSTITUTO DE CRÉDITO EDUCATIVO |
| 2 | BANHPROVI | BANCO HONDUREÑO PARA LA PRODUCCIÓN Y LA VIVIENDA |
| 3 | BCH | BANCO CENTRAL DE HONDURAS |
| 4 | BANADESA | BANCO NACIONAL DE DESARROLLO AGRÍCOLA |
| 5 | CNBS | COMISIÓN NACIONAL DE BANCOS Y SEGUROS |



El Sector Finanzas (SF) al finalizar el primer trimestre 2020, reporta 2,403 puestos de trabajo, superior en 110 puestos en relación a marzo 2019 que registró 2,293. La institución que genera mayor número de puestos de trabajo es el BCH con 1,205, que en relación al período anterior reporta un incremento de 96 empleados. La distribución de puestos de trabajo por institución en este sector se puede apreciar en la gráfica lateral.

SUELDOS Y SALARIOS (SF)

La retribución salarial en el SF³ al mes de marzo 2020 totalizó en L.241.0 millones, registrando un incremento del 9.4% (L.20.7 millones) en relación al mismo periodo del año anterior, que registró por este concepto un monto de L.220.2 millones. La institución que reporta el mayor monto erogado en concepto de salarios del sector es el BCH con L.137.1 millones (monto que representa el 50.1% de la cantidad reportada en el sector).

³ Sector Finanzas.

EMPLEADOS DEL SECTOR PÚBLICO DESCENTRALIZADO (SPD)

SECTOR DE FINANZAS

COMPARATIVO MARZO 2019 - 2020

(Salarios en Millones de Lempiras)

| Institución | MARZO 2019 | | MARZO 2020 | | Variación | | | |
|--------------|--------------|--------------|--------------|--------------|------------|-------------|-------------|-------------|
| | Empleados | Sueldos | Empleados | Sueldos | Empleados | % | Sueldos | % |
| EDUCREDITO | 24 | 0.92 | 23 | 1.0 | -1 | -4.2% | 0.1 | 13.0% |
| BANHPROVI | 210 | 21.5 | 272 | 27.7 | 62 | 29.5% | 6.2 | 28.8% |
| BCH | 1,109 | 120.6 | 1,205 | 137.1 | 96 | 8.7% | 16.5 | 13.7% |
| BANADESA | 499 | 22.3 | 442 | 20.9 | -57 | -11.4% | -1.4 | -6.1% |
| CNBS | 451 | 54.9 | 461 | 54.2 | 10 | 2.2% | -0.7 | -1.3% |
| Total | 2,293 | 220.2 | 2,403 | 241.0 | 110 | 4.8% | 20.7 | 9.4% |

Fuente: SPD

SALARIO PROMEDIO (SF)

En relación al sueldo promedio mensual en el Sector de Finanzas, este asciende a L.33,423.5, siendo el más alto de todos los demás sectores, sobresaliendo el sueldo promedio de la CNBS, el cual se sitúa en L.39,168.5 mensual, seguido por el salario promedio del BCH (L.37,925.1 mensuales). Por otra parte, el salario promedio más bajo es el que registra EDUCREDITO de L.15,072.5 mensuales.

SECTOR DE FINANZAS
SUELDO PROMEDIO MARZO 2020

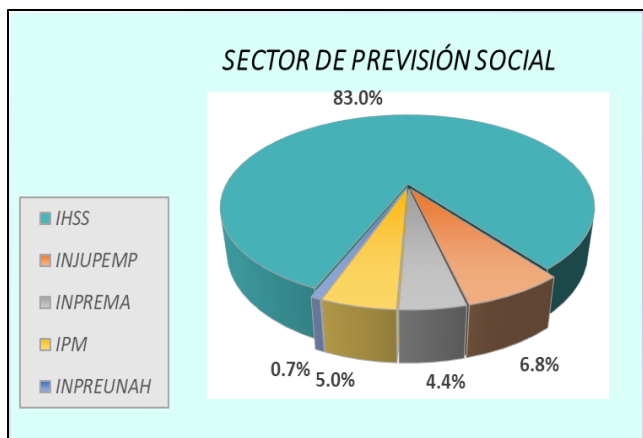
| Institución | I TRIMESTRE | | Sueldo Promedio |
|--------------|--------------|----------------------------|-----------------|
| | Empleados | Sueldos en Millones de LPS | |
| EDUCREDITO | 23 | 1.0 | 15,072.5 |
| BANHPROVI | 272 | 27.7 | 33,946.1 |
| BCH | 1,205 | 137.1 | 37,925.3 |
| BANADESA | 442 | 20.9 | 15,791.9 |
| CNBS | 461 | 54.2 | 39,168.5 |
| Total | 2,403 | 241.0 | 33,423.5 |

Fuente: SPD

IV. SECTOR PREVISIÓN SOCIAL (SPS)

La actividad central en este sector es la transmisión de pagos y pensiones, pasividades, retiros, y todo lo relacionado con la atención del sector de pensionados, las instituciones que lo conforman son las siguientes:

| Instituciones del Sector de Previsión Social | | |
|--|-----------|--|
| 1 | IHSS | INSTITUTO HONDUREÑO DE SEGURIDAD SOCIAL |
| 2 | INJUPEMP | INSTITUTO NACIONAL DE JUBILACIONES Y PENSIONES DE LOS EMPLEADOS Y FUNCIONARIOS DEL PODER EJECUTIVO |
| 3 | INPREMA | INSTITUTO NACIONAL DE PREVISIÓN DEL MAGISTERIO |
| 4 | IPM | INSTITUTO DE PREVISIÓN MILITAR |
| 5 | INPREUNAH | INSTITUTO DE PREVISIÓN SOCIAL DE LOS EMPLEADOS DE LA UNIVERSIDAD NACIONAL AUTÓNOMA DE HONDURAS |



El Sector de Previsión Social a marzo 2020 reporta 7,117 puestos de trabajo, registrando un aumento de 293 empleados en relación a la cifra registrada a marzo 2019 (6,824 puestos de trabajo).

El IHSS es la institución con mayor número de puestos de trabajo con 5,907 (83.0% del total de puestos en el sector), lo cual es congruente con la dimensión de la institución, ya que

aparte de brindar servicios de previsión social (aplicable a personas aportantes del sector privado en el régimen de invalidez, vejez y muerte) también proporciona servicios de salud.

EMPLEADOS DEL SECTOR PÚBLICO DESCENTRALIZADO (SPD)

SECTOR DE PREVISIÓN SOCIAL

COMPARATIVO MARZO 2019 - 2020

(Salarios en Millones de Lempiras)

| Institución | MARZO 2019 | | MARZO 2020 | | Variación | | | |
|--------------|--------------|--------------|--------------|--------------|------------|-------------|-------------|-------------|
| | Empleados | Sueldos | Empleados | Sueldos | Empleados | % | Sueldos | % |
| IHSS | 5,724 | 451.6 | 5,907 | 471.7 | 183 | 3.2% | 20.1 | 4.4% |
| INJUPEMP | 458 | 34.4 | 486 | 37.8 | 28 | 6.1% | 3.4 | 9.9% |
| INPREMA | 291 | 21.2 | 316 | 27.8 | 25 | 8.6% | 6.6 | 31.1% |
| IPM | 299 | 18.9 | 359 | 24.7 | 60 | 20.1% | 5.8 | 30.7% |
| INPREUNAH | 52 | 3.5 | 49 | 3.4 | -3 | -5.8% | -0.1 | -3.4% |
| Total | 6,824 | 529.6 | 7,117 | 565.4 | 293 | 4.3% | 35.8 | 6.8% |

Fuente: SPD

SUELDOS Y SALARIOS (SPS)

En concepto de salarios se pagaron L.565.4 millones, monto que se incrementó en L.35.8 millones en comparación a la cifra registrada a marzo 2019 (L.529.6 millones). La institución que reporta el mayor monto por concepto de pago de salarios es el IHSS con un monto ejecutado de L.471.7 millones (el 83.4% del sector, porcentaje que es congruente con la cantidad de puestos de trabajo), seguido de INJUPEMP con un monto de L.37.8 millones.

SALARIO PROMEDIO (SPS)

En relación al sueldo promedio mensual en el sector de previsión social, este asciende a L.26,480.7, sobresaliendo el sueldo promedio de INPREMA, el cual se sitúa en L.29,324.9 mensual. Por otra parte, el salario promedio más bajo es el que registra el IPM de L.22,934.1 mensuales. En general este sector es el que registra sueldos promedios muy similares.

SECTOR DE PREVISIÓN SOCIAL SUELDO PROMEDIO MARZO 2020

| Institución | I TRIMESTRE | | Sueldo Promedio |
|--------------|--------------|----------------------------|-----------------|
| | Empleados | Sueldos en Millones de LPS | |
| IHSS | 5,907 | 471.7 | 26,617.0 |
| INJUPEMP | 486 | 37.8 | 25,925.9 |
| INPREMA | 316 | 27.8 | 29,324.9 |
| IPM | 359 | 24.7 | 22,934.1 |
| INPREUNAH | 49 | 3.4 | 23,197.3 |
| Total | 7,117 | 565.4 | 26,480.7 |

Fuente: SPD

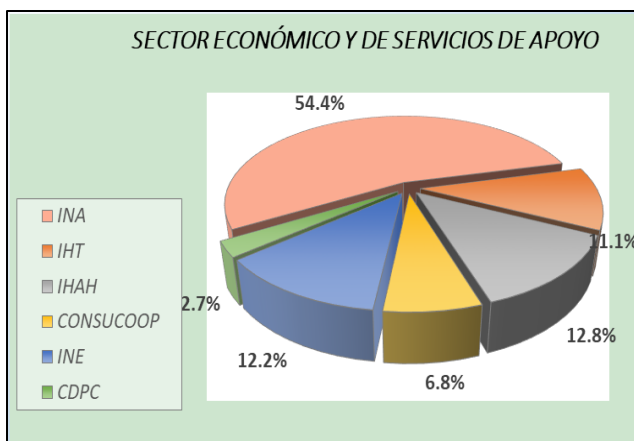
V. SECTOR ECONÓMICO Y SERVICIOS DE APOYO (SESA)

Este sector se relaciona con el emprendimiento de actividades que en forma directa o indirecta promueven el desarrollo de distintas actividades económicas, patrimonio cultural o natural del país. Las instituciones descentralizadas que lo componen son las siguientes:

| Instituciones del Sector Económico y de Servicios de Apoyo | | |
|--|-----------|---|
| 1 | INA | INSTITUTO NACIONAL AGRARIO |
| 2 | IHT | INSTITUTO HONDUREÑO DE TURISMO |
| 3 | IHAH | INSTITUTO HONDUREÑO DE ANTROPOLOGÍA E HISTORIA |
| 4 | CONSUCOOP | CONSEJO NACIONAL SUPERVISOR DE COOPERATIVAS |
| 5 | INE | INSTITUTO NACIONAL DE ESTADÍSTICAS |
| 6 | CDPC | COMISIÓN PARA LA DEFENSA Y LA PROMOCIÓN DE LA COMPETENCIA |

El Sector Económico y de Servicios de Apoyo (SESA) a marzo 2020 reporta 1,340 puestos de trabajo, registro que disminuyó en 54 puestos de trabajo (3.9%) en relación al número de personas reportadas en el sector al mes de marzo 2019 (1,394 empleados). La institución que genera mayor número de puestos de trabajo es el INA con 729, debido en gran parte por el manejo de la Política Agraria del país y la asistencia técnica a las familias campesinas.

El INA es la institución que reporta la mayor variación de puestos de trabajo, en este trimestre reporta una planta laboral inferior en 29 plazas en relación al primer período trimestral



2019 (758 empleados), seguido del INE que registra 17 plazas menos que las registradas a marzo 2019.

EMPLEADOS DEL SECTOR PÚBLICO DESCENTRALIZADO (SPD)
SECTOR ECONÓMICO Y SERVICIOS DE APOYO
COMPARATIVO MARZO 2019 - 2020

(Salarios en Millones de Lempiras)

| Institución | MARZO 2019 | | MARZO 2020 | | Variación | | | |
|--------------|--------------|-------------|--------------|-------------|------------|--------------|------------|-------------|
| | Empleados | Sueldos | Empleados | Sueldos | Empleados | % | Sueldos | % |
| INA | 758 | 39.4 | 729 | 40.1 | -29 | -3.8% | 0.7 | 1.8% |
| IHT | 148 | 9.7 | 149 | 10.3 | 1 | 0.7% | 0.6 | 6.2% |
| IHAH | 179 | 6.6 | 172 | 7.4 | -7 | -3.9% | 0.8 | 11.7% |
| CONSUCOOP | 84 | 5.8 | 91 | 6.4 | 7 | 8.3% | 0.6 | 10.3% |
| INE | 180 | 9.8 | 163 | 9.8 | -17 | -9.4% | 0.0 | 0.2% |
| CDPC | 45 | 5.9 | 36 | 5.2 | -9 | -20.0% | -0.7 | -12.4% |
| Total | 1,394 | 77.2 | 1,340 | 79.1 | -54 | -3.9% | 2.0 | 2.5% |

Fuente: SPD

SUELDOS Y SALARIOS

En concepto de salarios se pagaron L.79.1 millones al mes de marzo 2020, monto que incremento en L.2.0 millones (2.5%) al erogado por el mismo concepto a marzo 2019 de L.77.2 millones. La mayor parte de esta variación incremental corresponde al monto de salarios pagados al personal del IHAH, INA, CONSUCOOP e IHT.

SALARIO PROMEDIO (SESA)

En relación al sueldo promedio mensual en el sector económico y servicios de apoyo, asciende a L.19,686.6, sobresaliendo el sueldo promedio de CDPC, el cual se sitúa en L.47,870.4 mensual, muy por encima de los salarios promedio registrados en el SPD. Por otra parte, el salario promedio más bajo es el que registra el IHAH de L.14,282.9 mensuales.

SECTOR ECONÓMICO Y SERVICIOS DE APOYO
SUELDO PROMEDIO MARZO 2020

| Institución | I TRIMESTRE | | Sueldo Promedio |
|--------------|--------------|----------------------------|-----------------|
| | Empleados | Sueldos en Millones de LPS | |
| INA | 729 | 40.1 | 18,335.6 |
| IHT | 149 | 10.3 | 23,042.5 |
| IHAH | 172 | 7.4 | 14,282.9 |
| CONSUCOOP | 91 | 6.4 | 23,443.2 |
| INE | 163 | 9.8 | 20,040.9 |
| CDPC | 36 | 5.2 | 47,870.4 |
| Total | 1,340 | 79.1 | 19,686.6 |

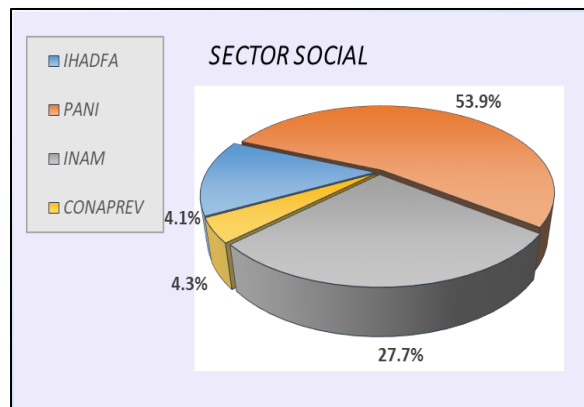
Fuente: SPD

VI. SECTOR SOCIAL (SS)

Este sector está conformado por todas aquellas entidades descentralizadas que desarrollan acciones de protección y apoyo a la familia (de bienestar social en general). Las instituciones que lo componen se detallan en el cuadro.

| Instituciones del Sector Social | | |
|---------------------------------|----------|---|
| 1 | IHADFA | INSTITUTO HONDUREÑO PARA LA PREVENCIÓN DEL ALCOHOLISMO, DROGADICCIÓN Y FARMACODEPENDENCIA |
| 2 | PANI | PATRONATO NACIONAL DE LA INFANCIA |
| 3 | INAM | INSTITUTO NACIONAL DE LA MUJER |
| 4 | CONAPREV | COMITÉ NACIONAL DE PREVENCIÓN CONTRA LA TORTURA, TRATOS CRUELES INHUMANOS O DEGRADANTES |

El Sector Social a marzo 2020 registra 347 puestos de trabajo, incrementando en 18 puestos de trabajo en relación al primer trimestre del período anterior, que a marzo 2019 reportó una planta de 329 empleados en el sector. La institución con mayor número de empleos es el PANI con una planilla de 187 empleados (permanentes y de contrato), esta institución representa más del 53.9% del total de empleados en el sector.



El INAM es la institución que reporta mayor aumento de puestos de trabajo al mes de marzo 2020 con la contratación de 16 nuevos empleados, todos en la categoría de permanente y restando una plaza por contrato (temporal).

EMPLEADOS DEL SECTOR PÚBLICO DESCENTRALIZADO (SPD)
SUBSECTOR DE BIENESTAR SOCIAL
COMPARATIVO MARZO 2019 - 2020

(Salarios en Millones de Lempiras)

| Institución | MARZO 2019 | | MARZO 2020 | | Variación | | | |
|--------------|------------|-------------|------------|-------------|-----------|-------------|------------|--------------|
| | Empleados | Sueldos | Empleados | Sueldos | Empleados | % | Sueldos | % |
| IHADFA | 49 | 2.9 | 49 | 2.1 | 0 | 0.0% | -0.9 | -30.0% |
| PANI | 182 | 12.4 | 187 | 14.3 | 5 | 2.7% | 1.9 | 15.2% |
| INAM | 81 | 4.6 | 96 | 5.6 | 15 | 18.5% | 1.0 | 21.7% |
| CONAPREV | 17 | 1.1 | 15 | 1.4 | -2 | -11.8% | 0.4 | 34.9% |
| Total | 329 | 21.0 | 347 | 23.4 | 18 | 5.5% | 2.4 | 11.4% |

Fuente: SPD

SUELDOS Y SALARIOS

En concepto de salarios este sector erogó L.23.4 millones al finalizar este primer período trimestral, reflejando un aumento de L.2.4 millones (11.4%), al contrastarlo con la cifra al mes de marzo 2019 (L.21.0 millones). La mayor parte del aumento corresponde al monto de salarios pagados al personal del PANI y el INAM, ambas instituciones suman un incremento de L.2.9 millones.

SALARIO PROMEDIO (\$S)

En relación al sueldo promedio mensual en el sector de bienestar social, asciende a L.22,475.5, sobresaliendo el sueldo promedio pagado por CONAPREV, el cual se sitúa en L.32,155.6 mensual, contrario a lo anterior, el salario promedio más bajo es el que registra el IHADFA de L.13,945.6 mensuales.

SECTOR DE BIENESTAR SOCIAL SUELDO PROMEDIO MARZO 2020

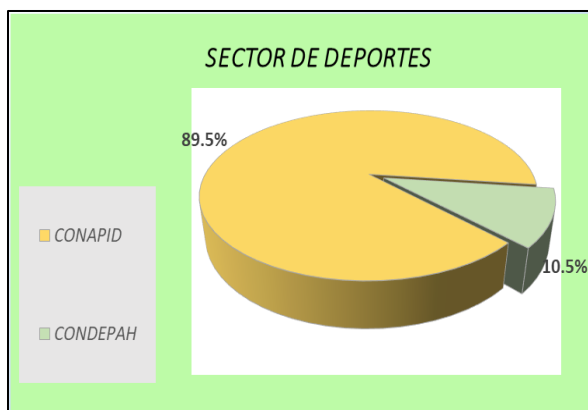
| Institución | I TRIMESTRE | | Sueldo Promedio |
|--------------|-------------|----------------------------|-----------------|
| | Empleados | Sueldos en Millones de LPS | |
| IHADFA | 49 | 2.1 | 13,945.6 |
| PANI | 187 | 14.3 | 25,490.2 |
| INAM | 96 | 5.6 | 19,444.4 |
| CONAPREV | 15 | 1.4 | 32,155.6 |
| Total | 347 | 23.4 | 22,475.5 |

Fuente: SPD

VII. SECTOR DEPORTES (SD)

Este sector agrupa las instituciones descentralizadas que emprenden acciones para el desarrollo y promoción del deporte, así como la construcción de instalaciones para el mismo fin, y está compuesto por las siguientes instituciones:

| Instituciones del Sector de Deporte | | |
|-------------------------------------|----------|---|
| 1 | CONAPID | COMISIÓN NACIONAL PRO-INSTALACIONES DEPORTIVAS Y MEJORAMIENTO DEL DEPORTE |
| 2 | CONDEPAH | CONFEDERACIÓN DEPORTIVA AUTÓNOMA DE HONDURAS |



El Sector Deportes al finalizar el primer período trimestral 2020 reporta una planta de 133 puestos de trabajo, mostrando una disminución de 13 empleados en relación a marzo 2019, situación originada en algunos casos por el retiro voluntario del personal.

EMPLEADOS DEL SECTOR PÚBLICO DESCENTRALIZADO (SPD)

SECTOR DE DEPORTES

COMPARATIVO MARZO 2019 - 2020

(Salarios en Millones de Lempiras)

| Institución | MARZO 2019 | | MARZO 2020 | | Variación | | | |
|--------------|------------|------------|------------|------------|------------|--------------|------------|-------------|
| | Empleados | Sueldos | Empleados | Sueldos | Empleados | % | Sueldos | % |
| CONAPID | 134 | 6.4 | 119 | 6.3 | -15 | -11.2% | -0.1 | -1.6% |
| CONDEPAH | 12 | 0.5 | 14 | 0.6 | 2 | 16.7% | 0.1 | 20.0% |
| Total | 146 | 6.9 | 133 | 6.9 | -13 | -8.9% | 0.0 | 0.0% |

Fuente: SPD

SUELDOS Y SALARIOS

En concepto de salarios el sector de deportes erogó la cantidad de L.6.9 millones, cifra que es similar al monto cancelado por concepto de sueldos y salarios al mes de marzo 2019. CONAPID es la institución que registra el mayor pago salarial con L.6.3 millones, inferior en L.0.1 millones a la cifra registrada a marzo 2019.

SALARIO PROMEDIO (SD)

En relación al sueldo promedio mensual en el sector deportes registra un salario de L.17,293.2 mensual, sobresaliendo el sueldo promedio pagado por CONAPID, el cual se sitúa en L.17,647.1 mensual.

SECTOR DE DEPORTES SUELDO PROMEDIO MARZO 2020

| Institución | I TRIMESTRE | | Sueldo Promedio |
|--------------|-------------|----------------------------|-----------------|
| | Empleados | Sueldos en Millones de LPS | |
| CONAPID | 119 | 6.3 | 17,647.1 |
| CONDEPAH | 14 | 0.6 | 14,285.7 |
| Total | 133 | 6.9 | 17,293.2 |

Fuente: SPD

VIII. CONCLUSIONES Y RECOMENDACIONES

CONCLUSIONES

- El número de puestos de trabajo en el Sector Público Descentralizado totalizó en 29,664 puestos de trabajo, en relación al primer período trimestral del año anterior (2019) se registra un incremento neto de 1,543 plazas de trabajo. A nivel salarial el pago por este concepto totalizó en L.2,305.1 millones, superior en L.163.5 millones en relación al período anterior (L.2,141.6 millones), situación que se origina en gran medida por la aplicación de cláusulas salariales en cada una de las instituciones que tienen contrato colectivo.
- El sueldo promedio del SPD a marzo 2020 se estima en L.25,902.3 mensual, y a nivel de categorías un empleado permanente del SPD devenga en promedio L.27,168.5 y en la modalidad de no permanente (jornal, contrato/especiales y servicios profesionales) un empleado gana un salario promedio mensual de L.15,872.7.
- La población femenina representa el 48% del total de puestos de trabajo del sector y absorbe el 47% de la planilla pagada. El sueldo promedio mensual de los hombres fue de L.26,123.4, superior en comparación al sueldo de las mujeres que se estima en L.25,661.9 mensuales.
- Según reportes al mes de marzo 2020, el personal permanente del SPD aumentó en un 5.6% comparado con los registros a marzo 2019, el personal no permanente aumentó en 4.8% es decir 151 nuevos puestos de trabajo.
- A pesar de que la ejecución de metas institucionales del SPD este primer período trimestral se vio afectada por el estado de emergencia nacional por la pandemia del COVID-19, las políticas relacionadas con RRHH del actual gobierno han sido de preservar las plazas de trabajo apoyadas de herramientas tecnológicas (teletrabajo) para evitar contagios en lugares de trabajo, no obstante, mediante la aprobación de Decreto Ejecutivo de emergencia (PCM-020-2020) se prohibió la creación y contratación de nuevas plazas de trabajo en el período 2020.

RECOMENDACIONES

- A efectos de dar cumplimiento a la normativa vigente, es importante que las instituciones que conforman el SPD remitan información en tiempo y forma. Para la consolidación del presente Informe se requiere información de recursos humanos (en forma física y digital) en el formato de Relación de Personal que ya ha sido enviado a cada una de las Instituciones a través de sus enlaces en el área de Recursos Humanos.

IX. ANEXOS

IX.I. Número de Empleados del Sector Público Descentralizado

Marzo 2020

| No. | Institución | Permanente | Contrato | Jornal | Contratos Especiales | Servicios Profesionales | Total | % |
|----------------|-------------|---------------|--------------|------------|----------------------|-------------------------|---------------|---------------|
| 1 | IHSS | 4,537 | 934 | 0 | 436 | 0 | 5,907 | 19.9% |
| 2 | UNAH | 7,263 | 0 | 0 | 0 | 0 | 7,263 | 24.5% |
| 3 | ENEE | 1,858 | 325 | 0 | 0 | 0 | 2,183 | 7.4% |
| 4 | HONDUTEL | 2,271 | 50 | 0 | 0 | 0 | 2,321 | 7.8% |
| 5 | SANAA | 1,499 | 195 | 0 | 0 | 0 | 1,694 | 5.7% |
| 6 | ENP | 771 | 0 | 0 | 0 | 0 | 771 | 2.6% |
| 7 | INA | 722 | 0 | 0 | 7 | 0 | 729 | 2.5% |
| 8 | INFOP | 767 | 365 | 50 | 0 | 0 | 1,182 | 4.0% |
| 9 | BCH | 1,133 | 72 | 0 | 0 | 0 | 1,205 | 4.1% |
| 10 | UPNFM | 726 | 40 | 0 | 74 | 0 | 840 | 2.8% |
| 11 | BANADESA | 281 | 161 | 0 | 0 | 0 | 442 | 1.5% |
| 12 | HONDUCOR | 431 | 0 | 0 | 0 | 0 | 431 | 1.5% |
| 13 | INJUPEMP | 419 | 0 | 0 | 0 | 67 | 486 | 1.6% |
| 14 | CNBS | 457 | 4 | 0 | 0 | 0 | 461 | 1.6% |
| 15 | INPREMA | 303 | 13 | 0 | 0 | 0 | 316 | 1.1% |
| 16 | IPM | 307 | 20 | 0 | 32 | 0 | 359 | 1.2% |
| 17 | PANI | 177 | 10 | 0 | 0 | 0 | 187 | 0.6% |
| 18 | CONAPID | 118 | 0 | 0 | 0 | 1 | 119 | 0.4% |
| 19 | IHAH | 113 | 13 | 46 | 0 | 0 | 172 | 0.6% |
| 20 | INE | 98 | 46 | 0 | 15 | 4 | 163 | 0.5% |
| 21 | BANPROVI | 252 | 20 | 0 | 0 | 0 | 272 | 0.9% |
| 22 | IHT | 90 | 59 | 0 | 0 | 0 | 149 | 0.5% |
| 23 | BANASUPRO | 372 | 2 | 5 | 5 | 25 | 409 | 1.4% |
| 24 | IHMA | 72 | 8 | 0 | 0 | 1 | 81 | 0.3% |
| 25 | INAM | 89 | 7 | 0 | 0 | 0 | 96 | 0.3% |
| 26 | CONSUCOOP | 91 | 0 | 0 | 0 | 0 | 91 | 0.3% |
| 27 | IHADFA | 45 | 4 | 0 | 0 | 0 | 49 | 0.2% |
| 28 | INPREUNAH | 48 | 1 | 0 | 0 | 0 | 49 | 0.2% |
| 29 | EDUCREDITO | 20 | 3 | 0 | 0 | 0 | 23 | 0.1% |
| 30 | FNH | 18 | 8 | 0 | 0 | 2 | 28 | 0.1% |
| 31 | CDPC | 35 | 1 | 0 | 0 | 0 | 36 | 0.1% |
| 32 | CONDEPAH | 6 | 5 | 0 | 0 | 3 | 14 | 0.0% |
| 33 | UNAG | 725 | 81 | 0 | 2 | 5 | 813 | 2.7% |
| 34 | CONAPREV | 15 | 0 | 0 | 0 | 0 | 15 | 0.1% |
| 35 | UNACIFOR | 185 | 41 | 4 | 0 | 0 | 230 | 0.8% |
| 36 | IHCIETI | 25 | 32 | 0 | 0 | 21 | 78 | 0.3% |
| Totales | | 26,339 | 2,520 | 105 | 571 | 129 | 29,664 | 100.0% |

IX.II. Salarios Pagados por el Sector Público Descentralizado

A Marzo 2020

(Salarios en millones de Lempiras)

| No. | Institución | Permanente | Contrato | Jornal | Contratos Especiales | Servicios Profesionales | Total | % |
|----------------|-------------|----------------|--------------|------------|----------------------|-------------------------|-----------------|---------------|
| 1 | IHSS | 409.1 | 55.1 | 0.0 | 7.4 | 0.0 | 471.68 | 20.5% |
| 2 | UNAH | 616.7 | 0.0 | 0.0 | 0.0 | 0.0 | 616.70 | 26.8% |
| 3 | ENEE | 169.3 | 19.4 | 0.0 | 0.0 | 0.0 | 188.70 | 8.2% |
| 4 | HONDUTEL | 139.9 | 1.9 | 0.0 | 0.0 | 0.0 | 141.81 | 6.2% |
| 5 | SANAA | 79.6 | 6.4 | 0.0 | 0.0 | 0.0 | 86.00 | 3.7% |
| 6 | ENP | 54.0 | 0.0 | 0.0 | 0.0 | 0.0 | 54.00 | 2.3% |
| 7 | INA | 40.0 | 0.0 | 0.0 | 0.1 | 0.0 | 40.10 | 1.7% |
| 8 | INFOP | 80.1 | 18.7 | 1.8 | 0.0 | 0.0 | 100.60 | 4.4% |
| 9 | BCH | 132.7 | 4.4 | 0.0 | 0.0 | 0.0 | 137.10 | 5.9% |
| 10 | UPNFM | 84.0 | 3.1 | 0.0 | 2.7 | 0.1 | 89.90 | 3.9% |
| 11 | BANADESA | 14.8 | 6.1 | 0.0 | 0.0 | 0.0 | 20.94 | 0.9% |
| 12 | HONDUCOR | 16.4 | 0.0 | 0.0 | 0.0 | 0.0 | 16.40 | 0.7% |
| 13 | INJUPEMP | 34.3 | 0.0 | 0.0 | 0.0 | 3.5 | 37.80 | 1.6% |
| 14 | CNBS | 53.8 | 0.4 | 0.0 | 0.0 | 0.0 | 54.17 | 2.4% |
| 15 | INPREMA | 27.2 | 0.6 | 0.0 | 0.0 | 0.0 | 27.80 | 1.2% |
| 16 | IPM | 20.6 | 0.8 | 0.0 | 3.3 | 0.0 | 24.70 | 1.1% |
| 17 | PANI | 13.8 | 0.5 | 0.0 | 0.0 | 0.0 | 14.30 | 0.6% |
| 18 | CONAPID | 6.3 | 0.0 | 0.0 | 0.0 | 0.0 | 6.30 | 0.3% |
| 19 | IHAH | 5.7 | 0.5 | 1.2 | 0.0 | 0.0 | 7.37 | 0.3% |
| 20 | INE | 7.1 | 2.0 | 0.0 | 0.5 | 0.2 | 9.80 | 0.4% |
| 21 | BANPROVI | 26.8 | 0.9 | 0.0 | 0.0 | 0.0 | 27.70 | 1.2% |
| 22 | IHT | 6.9 | 3.4 | 0.0 | 0.0 | 0.0 | 10.30 | 0.4% |
| 23 | BANASUPRO | 16.8 | 0.1 | 0.1 | 0.1 | 1.5 | 18.52 | 0.8% |
| 24 | IHMA | 3.6 | 0.4 | 0.0 | 0.0 | 0.1 | 4.11 | 0.2% |
| 25 | INAM | 5.2 | 0.4 | 0.0 | 0.0 | 0.0 | 5.60 | 0.2% |
| 26 | CONSUCOOP | 6.4 | 0.0 | 0.0 | 0.0 | 0.0 | 6.40 | 0.3% |
| 27 | IHADFA | 2.0 | 0.1 | 0.0 | 0.0 | 0.0 | 2.05 | 0.1% |
| 28 | INPREUNAH | 3.4 | 0.0 | 0.0 | 0.0 | 0.0 | 3.41 | 0.1% |
| 29 | EDUCREDITO | 0.9 | 0.2 | 0.0 | 0.0 | 0.0 | 1.04 | 0.0% |
| 30 | FNH | 1.0 | 0.2 | 0.0 | 0.0 | 0.1 | 1.33 | 0.1% |
| 31 | CDPC | 5.1 | 0.1 | 0.0 | 0.0 | 0.0 | 5.17 | 0.2% |
| 32 | CONDEPAH | 0.4 | 0.1 | 0.0 | 0.0 | 0.1 | 0.60 | 0.0% |
| 33 | UNAG | 47.4 | 4.2 | 0.0 | 0.1 | 0.6 | 52.30 | 2.3% |
| 34 | CONAPREV | 1.4 | 0.0 | 0.0 | 0.0 | 0.0 | 1.45 | 0.1% |
| 35 | UNACIFOR | 11.5 | 1.4 | 0.1 | 0.0 | 0.0 | 13.05 | 0.6% |
| 36 | IHCIETI | 2.5 | 1.8 | 0.0 | 0.0 | 1.6 | 5.90 | 0.3% |
| Totales | | 2,146.8 | 133.2 | 3.2 | 14.2 | 7.8 | 2,305.10 | 100.0% |

IX.III. Comparativo Número de Empleados del Sector Público Descentralizado

Marzo 2019 - Marzo 2020

| No. | Institución | Marzo 2019 | | Marzo 2020 | | Variación | |
|---------|-------------|------------|--------|------------|--------|-----------|--------|
| | | | | | | Absoluta | % |
| 1 | IHSS | 5,724 | 20.4% | 5,907 | 19.9% | 183 | 3.2% |
| 2 | UNAH | 6,162 | 21.9% | 7,263 | 24.5% | 1,101 | 17.9% |
| 3 | ENEE | 2,136 | 7.6% | 2,183 | 7.4% | 47 | 2.2% |
| 4 | HONDUTEL | 2,394 | 8.5% | 2,321 | 7.8% | -73 | -3.0% |
| 5 | SANAA | 1,723 | 6.1% | 1,694 | 5.7% | -29 | -1.7% |
| 6 | ENP | 784 | 2.8% | 771 | 2.6% | -13 | -1.7% |
| 7 | INA | 758 | 2.7% | 729 | 2.5% | -29 | -3.8% |
| 8 | INFOP | 1,082 | 3.8% | 1,182 | 4.0% | 100 | 9.2% |
| 9 | BCH | 1,109 | 3.9% | 1,205 | 4.1% | 96 | 8.7% |
| 10 | UPNFM | 852 | 3.0% | 840 | 2.8% | -12 | -1.4% |
| 11 | BANADESA | 499 | 1.8% | 442 | 1.5% | -57 | -11.4% |
| 12 | HONDUCOR | 430 | 1.5% | 431 | 1.5% | 1 | 0.2% |
| 13 | INJUPEMP | 458 | 1.6% | 486 | 1.6% | 28 | 6.1% |
| 14 | CNBS | 451 | 1.6% | 461 | 1.6% | 10 | 2.2% |
| 15 | INPREMA | 291 | 1.0% | 316 | 1.1% | 25 | 8.6% |
| 16 | IPM | 299 | 1.1% | 359 | 1.2% | 60 | 20.1% |
| 17 | PANI | 182 | 0.6% | 187 | 0.6% | 5 | 2.7% |
| 18 | CONAPID | 134 | 0.5% | 119 | 0.4% | -15 | -11.2% |
| 19 | IHAH | 179 | 0.6% | 172 | 0.6% | -7 | -3.9% |
| 20 | INE | 180 | 0.6% | 163 | 0.5% | -17 | -9.4% |
| 21 | BANPROVI | 210 | 0.7% | 272 | 0.9% | 62 | 29.5% |
| 22 | IHT | 148 | 0.5% | 149 | 0.5% | 1 | 0.7% |
| 23 | BANASUPRO | 407 | 1.4% | 409 | 1.4% | 2 | 0.5% |
| 24 | IHMA | 82 | 0.3% | 81 | 0.3% | -1 | -1.2% |
| 25 | INAM | 81 | 0.3% | 96 | 0.3% | 15 | 18.5% |
| 26 | CONSUCOOP | 84 | 0.3% | 91 | 0.3% | 7 | 8.3% |
| 27 | IHADFA | 49 | 0.2% | 49 | 0.2% | 0 | 0.0% |
| 28 | INPREUNAH | 52 | 0.2% | 49 | 0.2% | -3 | -5.8% |
| 29 | EDUCREDITO | 24 | 0.1% | 23 | 0.1% | -1 | -4.2% |
| 30 | FNH | 31 | 0.1% | 28 | 0.1% | -3 | -9.7% |
| 31 | CDPC | 45 | 0.2% | 36 | 0.1% | -9 | -20.0% |
| 32 | CONDEPAH | 12 | 0.0% | 14 | 0.0% | 2 | 16.7% |
| 33 | UNAG | 762 | 2.7% | 813 | 2.7% | 51 | 6.7% |
| 34 | CONAPREV | 17 | 0.1% | 15 | 0.1% | -2 | -11.8% |
| 35 | UNACIFOR | 242 | 0.9% | 230 | 0.8% | -12 | -5.0% |
| 36 | IHCIETI | 48 | 0.2% | 78 | 0.3% | 30 | 62.5% |
| Totales | | 28,121 | 100.0% | 29,664 | 100.0% | 1,543 | 5.5% |

IX.IV. Comparativo Salarios Pagados por el Sector Público Descentralizado

(Salarios en millones de Lempiras)

| No. | Institución | A Marzo 2019 | | A Marzo 2020 | | Variación | |
|---------|-------------|--------------|--------|--------------|--------|-----------|--------|
| | | | | | | Absoluta | % |
| 1 | IHSS | 451.6 | 21.1% | 471.7 | 20.5% | 20.1 | 4.4% |
| 2 | UNAH | 528.2 | 24.7% | 616.7 | 26.8% | 88.5 | 16.8% |
| 3 | ENEE | 189.8 | 8.9% | 188.7 | 8.2% | -1.1 | -0.6% |
| 4 | HONDUTEL | 142.0 | 6.6% | 141.8 | 6.2% | -0.2 | -0.2% |
| 5 | SANAA | 83.6 | 3.9% | 86.0 | 3.7% | 2.4 | 2.9% |
| 6 | ENP | 56.7 | 2.6% | 54.0 | 2.3% | -2.7 | -4.8% |
| 7 | INA | 39.4 | 1.8% | 40.1 | 1.7% | 0.7 | 1.8% |
| 8 | INFOP | 95.5 | 4.5% | 100.6 | 4.4% | 5.1 | 5.3% |
| 9 | BCH | 120.6 | 5.6% | 137.1 | 5.9% | 16.5 | 13.7% |
| 10 | UPNFM | 87.7 | 4.1% | 89.9 | 3.9% | 2.2 | 2.5% |
| 11 | BANADESA | 22.3 | 1.0% | 20.9 | 0.9% | -1.4 | -6.1% |
| 12 | HONDUCOR | 14.9 | 0.7% | 16.4 | 0.7% | 1.5 | 10.1% |
| 13 | INJUPEMP | 34.4 | 1.6% | 37.8 | 1.6% | 3.4 | 9.9% |
| 14 | CNBS | 54.9 | 2.6% | 54.2 | 2.4% | -0.7 | -1.3% |
| 15 | INPREMA | 21.2 | 1.0% | 27.8 | 1.2% | 6.6 | 31.1% |
| 16 | IPM | 18.9 | 0.9% | 24.7 | 1.1% | 5.8 | 30.7% |
| 17 | PANI | 12.4 | 0.6% | 14.3 | 0.6% | 1.9 | 15.2% |
| 18 | CONAPID | 6.4 | 0.3% | 6.3 | 0.3% | -0.1 | -1.6% |
| 19 | IHAH | 6.6 | 0.3% | 7.4 | 0.3% | 0.8 | 11.7% |
| 20 | INE | 9.8 | 0.5% | 9.8 | 0.4% | 0.0 | 0.2% |
| 21 | BANPROVI | 21.50 | 0.01 | 27.7 | 0.01 | 6.2 | 28.8% |
| 22 | IHT | 9.7 | 0.5% | 10.3 | 0.4% | 0.6 | 6.2% |
| 23 | BANASUPRO | 17.6 | 0.8% | 18.5 | 0.8% | 1.0 | 5.4% |
| 24 | IHMA | 4.1 | 0.2% | 4.1 | 0.2% | 0.1 | 1.3% |
| 25 | INAM | 4.6 | 0.2% | 5.6 | 0.2% | 1.0 | 21.7% |
| 26 | CONSUCOOP | 5.8 | 0.3% | 6.4 | 0.3% | 0.6 | 10.3% |
| 27 | IHADFA | 2.9 | 0.1% | 2.1 | 0.1% | -0.9 | -30.0% |
| 28 | INPREUNAH | 3.5 | 0.2% | 3.4 | 0.1% | -0.1 | -3.4% |
| 29 | EDUCREDITO | 0.9 | 0.0% | 1.0 | 0.0% | 0.1 | 13.0% |
| 30 | FNH | 1.5 | 0.1% | 1.3 | 0.1% | -0.2 | -10.9% |
| 31 | CDPC | 5.9 | 0.3% | 5.2 | 0.2% | -0.7 | -12.4% |
| 32 | CONDEPAH | 0.5 | 0.0% | 0.6 | 0.0% | 0.1 | 20.0% |
| 33 | UNAG | 48.3 | 2.3% | 52.3 | 2.3% | 4.0 | 8.3% |
| 34 | CONAPREV | 1.1 | 0.1% | 1.4 | 0.1% | 0.4 | 34.9% |
| 35 | UNACIFOR | 12.5 | 0.6% | 13.1 | 0.6% | 0.5 | 4.2% |
| 36 | IHCIETI | 4.3 | 0.2% | 5.9 | 0.3% | 1.6 | 37.2% |
| Totales | | 2,141.6 | 100.0% | 2,305.1 | 100.0% | 163.5 | 7.6% |

IX.V. Detalle por Sectores

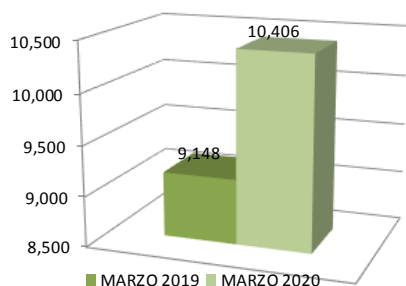
EMPLEADOS DEL SECTOR PÚBLICO DESCENTRALIZADO (SPD) SECTOR DESCENTRALIZADO DE EDUCACIÓN COMPARATIVO MARZO 2019 - 2020

(Salarios en Millones de Lempiras)

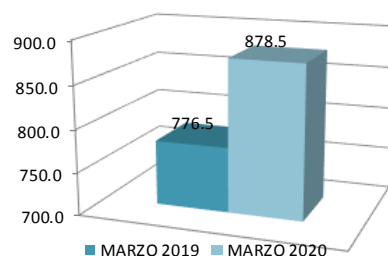
| Institución | MARZO 2019 | | MARZO 2020 | | Variación | | | |
|--------------|--------------|--------------|---------------|--------------|--------------|--------------|--------------|--------------|
| | Empleados | Sueldos | Empleados | Sueldos | Empleados | % | Sueldos | % |
| INFOP | 1,082 | 95.5 | 1,182 | 100.6 | 100 | 9.2% | 5.1 | 5.3% |
| UNACIFOR | 242 | 12.5 | 230 | 13.1 | -12 | -5.0% | 0.5 | 4.2% |
| IHCIETI | 48 | 4.3 | 78 | 5.9 | 30 | 62.5% | 1.6 | 37.2% |
| UNAH | 6,162 | 528.2 | 7,263 | 616.7 | 1,101 | 17.9% | 88.5 | 16.8% |
| UPNFM | 852 | 87.7 | 840 | 89.9 | -12 | -1.4% | 2.2 | 2.5% |
| UNAG | 762 | 48.3 | 813 | 52.3 | 51 | 6.7% | 4.0 | 8.3% |
| Total | 9,148 | 776.5 | 10,406 | 878.5 | 1,258 | 13.8% | 102.0 | 13.1% |

Fuente: SPD

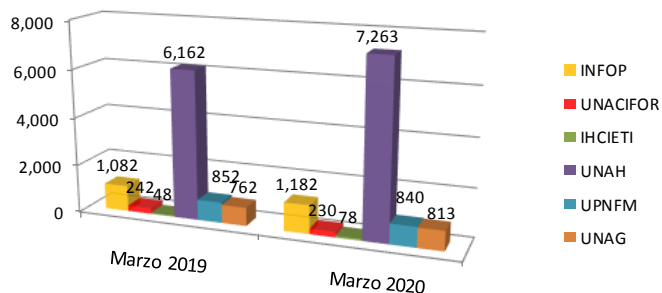
Número Total de Empleados



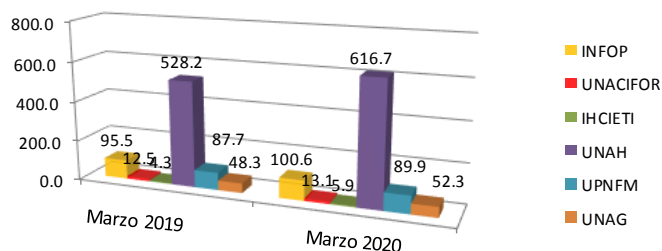
Total Salarios Pagados
(Cifras en millones de Lempiras)



Número de Empleados por Institución



Salarios Pagados por Institución
(Cifras en millones de Lempiras)

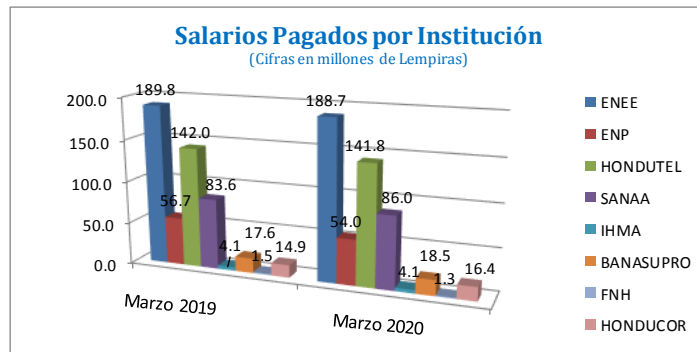
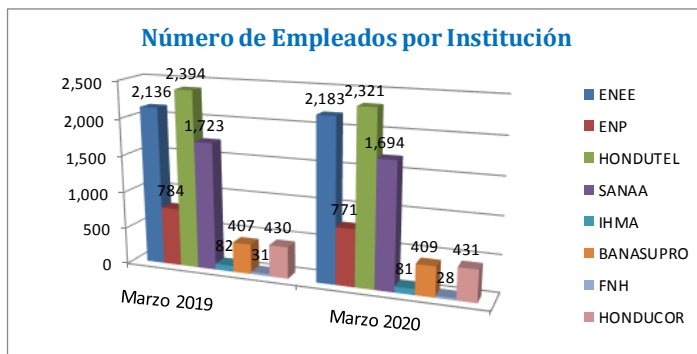
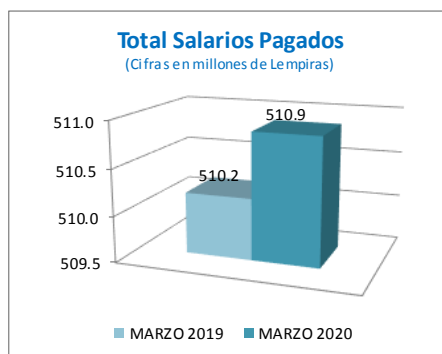
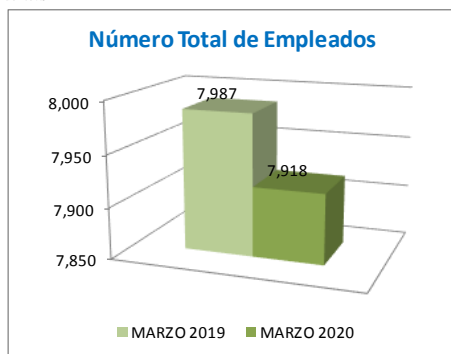


EMPLEADOS DEL SECTOR PÚBLICO DESCENTRALIZADO (SPD)
SECTOR DE PRODUCCIÓN Y VENTA DE SERVICIOS
COMPARATIVO MARZO 2019 - 2020

(Salarios en Millones de Lempiras)

| Institución | MARZO 2019 | | MARZO 2020 | | Variación | | | |
|--------------|--------------|--------------|--------------|--------------|------------|--------------|------------|-------------|
| | Empleados | Sueldos | Empleados | Sueldos | Empleados | % | Sueldos | % |
| ENEE | 2,136 | 189.8 | 2,183 | 188.7 | 47 | 2.2% | -1.1 | -0.6% |
| ENP | 784 | 56.7 | 771 | 54.0 | -13 | -1.7% | -2.7 | -4.8% |
| HONDUTEL | 2,394 | 142.0 | 2,321 | 141.8 | -73 | -3.0% | -0.2 | -0.2% |
| SANAA | 1,723 | 83.6 | 1,694 | 86.0 | -29 | -1.7% | 2.4 | 2.9% |
| IHMA | 82 | 4.1 | 81 | 4.1 | -1 | -1.2% | 0.1 | 1.3% |
| BANASUPRO | 407 | 17.6 | 409 | 18.5 | 2 | 0.5% | 1.0 | 5.4% |
| FNH | 31 | 1.5 | 28 | 1.3 | -3 | -9.7% | -0.2 | -10.9% |
| HONDUCOR | 430 | 14.9 | 431 | 16.4 | 1 | 0.2% | 1.5 | 10.1% |
| Total | 7,987 | 510.2 | 7,918 | 510.9 | -69 | -0.9% | 0.7 | 0.1% |

Fuente: SPD

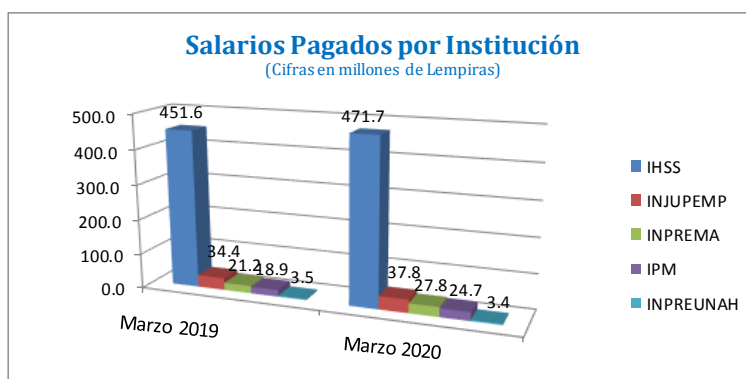
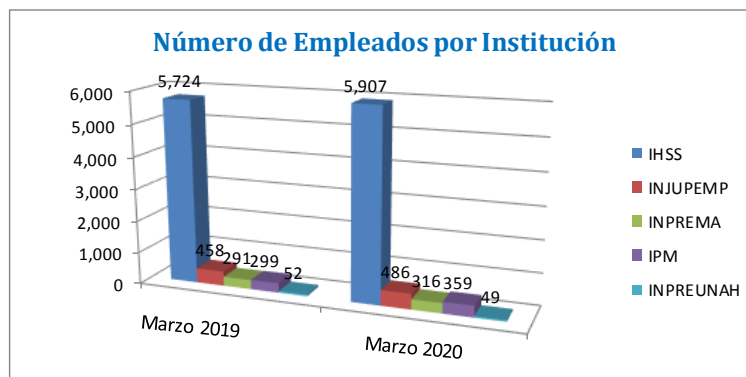
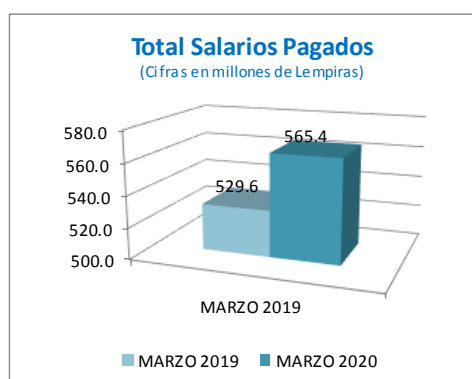
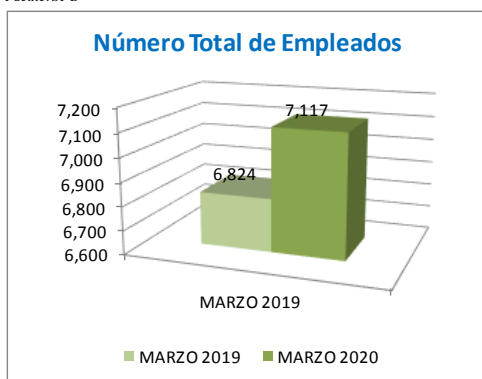


EMPLEADOS DEL SECTOR PÚBLICO DESCENTRALIZADO (SPD)
SECTOR DE PREVISIÓN SOCIAL
COMPARATIVO MARZO 2019 - 2020

(Salarios en Millones de Lempiras)

| Institución | MARZO 2019 | | MARZO 2020 | | Variación | | | |
|--------------|--------------|--------------|--------------|--------------|------------|-------------|-------------|-------------|
| | Empleados | Sueldos | Empleados | Sueldos | Empleados | % | Sueldos | % |
| IHSS | 5,724 | 451.6 | 5,907 | 471.7 | 183 | 3.2% | 20.1 | 4.4% |
| INJUPEMP | 458 | 34.4 | 486 | 37.8 | 28 | 6.1% | 3.4 | 9.9% |
| INPREMA | 291 | 21.2 | 316 | 27.8 | 25 | 8.6% | 6.6 | 31.1% |
| IPM | 299 | 18.9 | 359 | 24.7 | 60 | 20.1% | 5.8 | 30.7% |
| INPREUNAH | 52 | 3.5 | 49 | 3.4 | -3 | -5.8% | -0.1 | -3.4% |
| Total | 6,824 | 529.6 | 7,117 | 565.4 | 293 | 4.3% | 35.8 | 6.8% |

Fuente: SPD



EMPLEADOS DEL SECTOR PÚBLICO DESCENTRALIZADO (SPD)

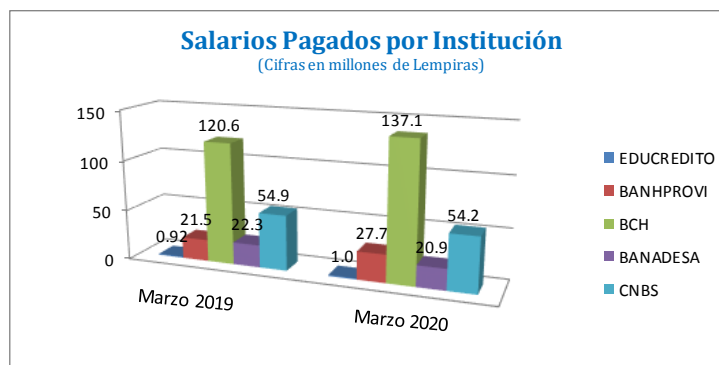
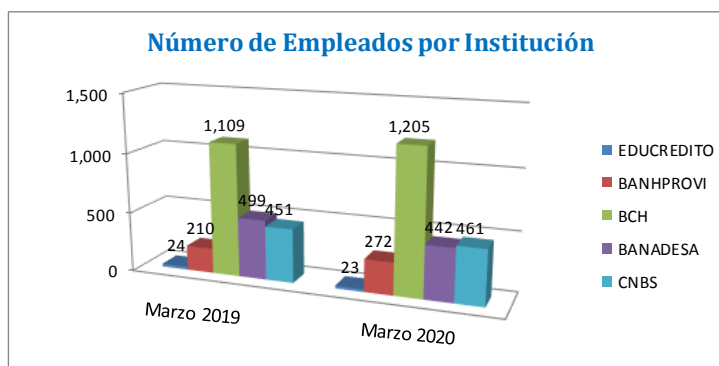
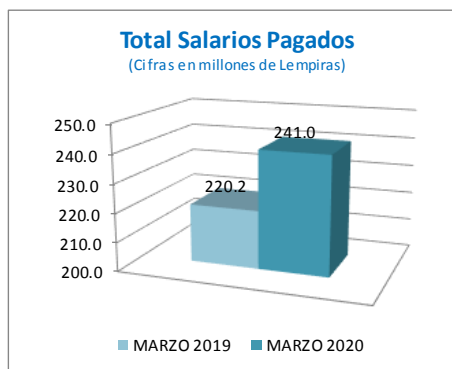
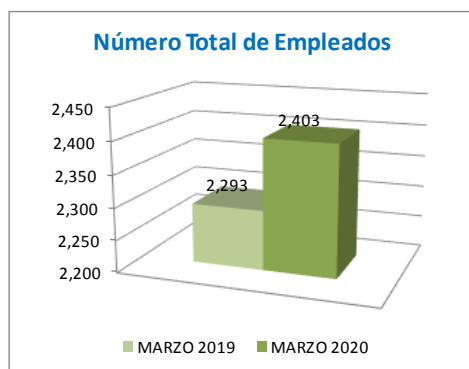
SECTOR DE FINANZAS

COMPARATIVO MARZO 2019 - 2020

(Salarios en Millones de Lempiras)

| Institución | MARZO 2019 | | MARZO 2020 | | Variación | | | |
|--------------|--------------|--------------|--------------|--------------|------------|-------------|-------------|-------------|
| | Empleados | Sueldos | Empleados | Sueldos | Empleados | % | Sueldos | % |
| EDUCREDITO | 24 | 0.92 | 23 | 1.0 | -1 | -4.2% | 0.1 | 13.0% |
| BANHPROVI | 210 | 21.5 | 272 | 27.7 | 62 | 29.5% | 6.2 | 28.8% |
| BCH | 1,109 | 120.6 | 1,205 | 137.1 | 96 | 8.7% | 16.5 | 13.7% |
| BANADESA | 499 | 22.3 | 442 | 20.9 | -57 | -11.4% | -1.4 | -6.1% |
| CNBS | 451 | 54.9 | 461 | 54.2 | 10 | 2.2% | -0.7 | -1.3% |
| Total | 2,293 | 220.2 | 2,403 | 241.0 | 110 | 4.8% | 20.7 | 9.4% |

Fuente: SPD

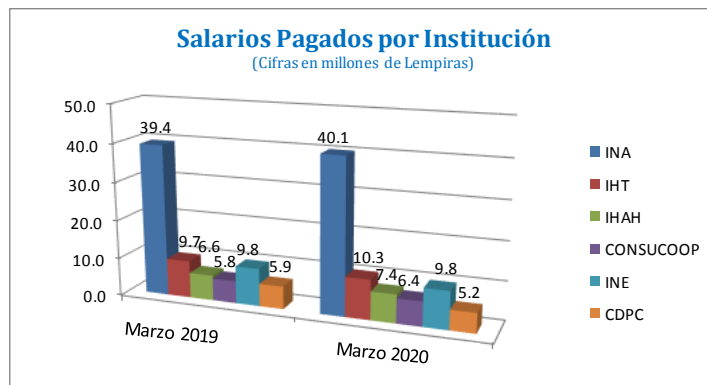
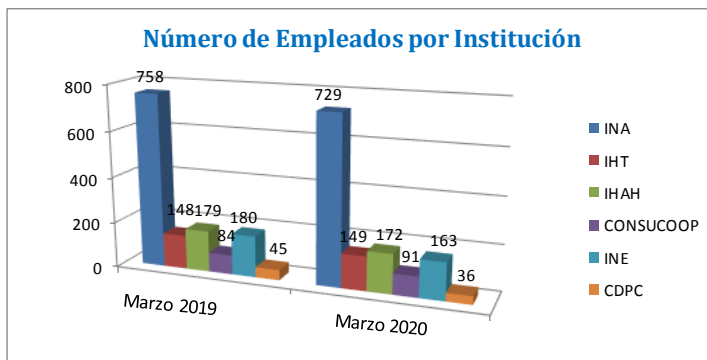
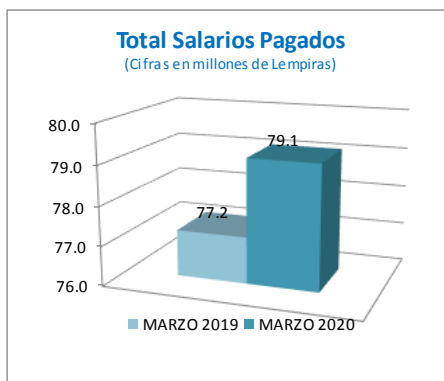
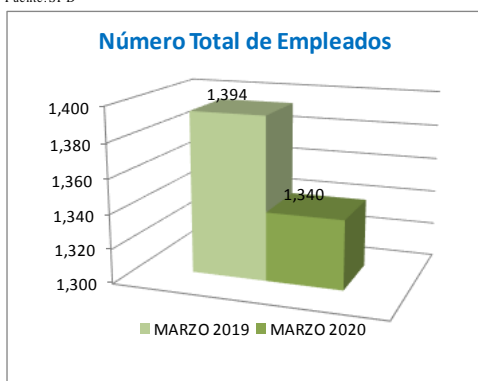


EMPLEADOS DEL SECTOR PÚBLICO DESCENTRALIZADO (SPD)
SECTOR ECONÓMICO Y SERVICIOS DE APOYO
COMPARATIVO MARZO 2019 - 2020

(Salarios en Millones de Lempiras)

| Institución | MARZO 2019 | | MARZO 2020 | | Variación | | | |
|--------------|--------------|-------------|--------------|-------------|------------|--------------|------------|-------------|
| | Empleados | Sueldos | Empleados | Sueldos | Empleados | % | Sueldos | % |
| INA | 758 | 39.4 | 729 | 40.1 | -29 | -3.8% | 0.7 | 1.8% |
| IHT | 148 | 9.7 | 149 | 10.3 | 1 | 0.7% | 0.6 | 6.2% |
| IHAH | 179 | 6.6 | 172 | 7.4 | -7 | -3.9% | 0.8 | 11.7% |
| CONSUCOOP | 84 | 5.8 | 91 | 6.4 | 7 | 8.3% | 0.6 | 10.3% |
| INE | 180 | 9.8 | 163 | 9.8 | -17 | -9.4% | 0.0 | 0.2% |
| CDPC | 45 | 5.9 | 36 | 5.2 | -9 | -20.0% | -0.7 | -12.4% |
| Total | 1,394 | 77.2 | 1,340 | 79.1 | -54 | -3.9% | 2.0 | 2.5% |

Fuente: SPD



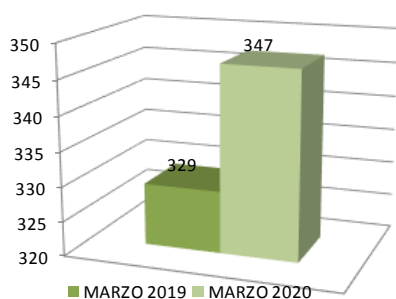
EMPLEADOS DEL SECTOR PÚBLICO DESCENTRALIZADO (SPD)
SUBSECTOR DE BIENESTAR SOCIAL
COMPARATIVO MARZO 2019 - 2020

(Salarios en Millones de Lempiras)

| Institución | MARZO 2019 | | MARZO 2020 | | Variación | | | |
|--------------|------------|-------------|------------|-------------|-----------|-------------|------------|--------------|
| | Empleados | Sueldos | Empleados | Sueldos | Empleados | % | Sueldos | % |
| IHADFA | 49 | 2.9 | 49 | 2.1 | 0 | 0.0% | -0.9 | -30.0% |
| PANI | 182 | 12.4 | 187 | 14.3 | 5 | 2.7% | 1.9 | 15.2% |
| INAM | 81 | 4.6 | 96 | 5.6 | 15 | 18.5% | 1.0 | 21.7% |
| CONAPREV | 17 | 1.1 | 15 | 1.4 | -2 | -11.8% | 0.4 | 34.9% |
| Total | 329 | 21.0 | 347 | 23.4 | 18 | 5.5% | 2.4 | 11.4% |

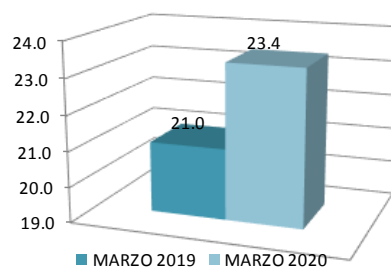
Fuente: SPD

Número Total de Empleados

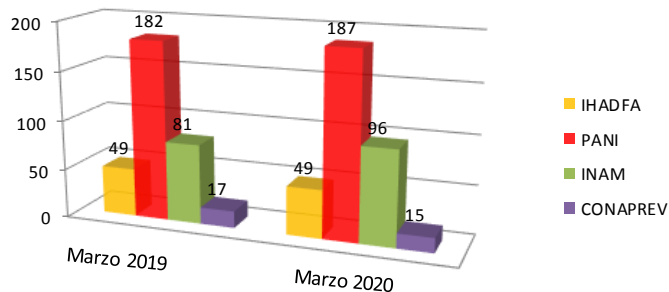


Total Salarios Pagados

(Cifras en millones de Lempiras)

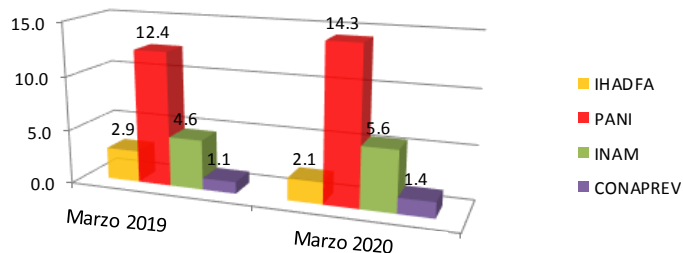


Número de Empleados por Institución



Salarios Pagados por Institución

(Cifras en millones de Lempiras)



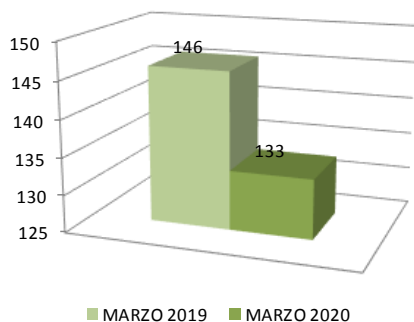
EMPLEADOS DEL SECTOR PÚBLICO DESCENTRALIZADO (SPD)
SECTOR DE DEPORTES
COMPARATIVO MARZO 2019 - 2020

(Salarios en Millones de Lempiras)

| Institución | MARZO 2019 | | MARZO 2020 | | Variación | | | |
|--------------|------------|------------|------------|------------|------------|--------------|------------|-------------|
| | Empleados | Sueldos | Empleados | Sueldos | Empleados | % | Sueldos | % |
| CONAPID | 134 | 6.4 | 119 | 6.3 | -15 | -11.2% | -0.1 | -1.6% |
| CONDEPAH | 12 | 0.5 | 14 | 0.6 | 2 | 16.7% | 0.1 | 20.0% |
| Total | 146 | 6.9 | 133 | 6.9 | -13 | -8.9% | 0.0 | 0.0% |

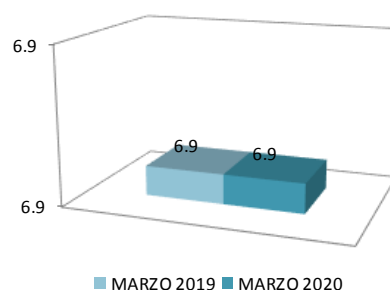
Fuente: SPD

Número Total de Empleados

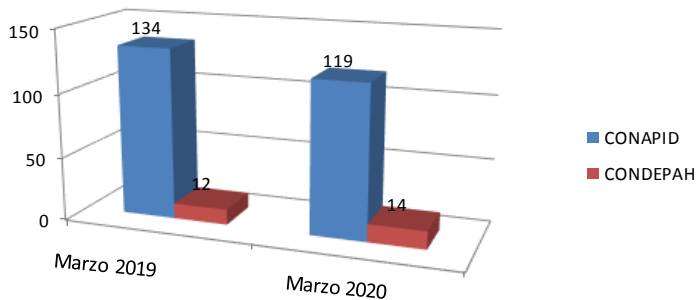


Total Salarios Pagados

(Cifras en millones de Lempiras)



Número de Empleados por Institución



Salarios Pagados por Institución

(Cifras en millones de Lempiras)

