



SECRETARÍA DE FINANZAS
***DIRECCIÓN GENERAL DE INSTITUCIONES
DESCENTRALIZADAS (DGID)***

INFORME DE RECURSOS HUMANOS

Sector Público Descentralizado / A Septiembre 2020

CONTENIDO

I.	GLOSARIO	2
II.	INTRODUCCIÓN	3
III.	PUESTOS DE TRABAJO EN EL SPD	4
IV.	SALARIOS PAGADOS EN EL SPD	5
V.	SALARIOS PROMEDIOS	6
VI.	DISTRIBUCIÓN POR GÉNERO	6
VII.	PUESTOS DE TRABAJO Y SALARIOS DISTRIBUIDOS POR SECTOR.....	8
VIII.	CONCLUSIONES Y RECOMENDACIONES	19
IX.	ANEXOS	20
	IX.I. Número de Empleados del Sector Público Descentralizado	21
	IX.II. Salarios Pagados por el Sector Público Descentralizado	22
	IX.III. Comparativo Número de Empleados del Sector Público Descentralizado	23
	IX.IV. Comparativo Salarios Pagados por el Sector Público Descentralizado	24
	IX.V. Detalle por Sectores	25

I. GLOSARIO

Acuerdo (Permanente): retribución mensual que paga el Estado a servidores públicos nombrados mediante modalidad permanente, interino, excluido del Régimen de Servicio Civil, acreditado en representaciones diplomáticas y misiones en el exterior, y en el marco de un Estatuto, por los servicios prestados.

Contrato de Servicios Profesionales: son personas naturales contratadas para estudios e investigaciones y proyectos de inversión, en el cual reciben retribución por servicios prestados por tiempo limitado.

Contrato Especial: contrataciones para cubrir ausencia de personal por goce de derechos adquiridos conforme a la normativa vigente (licencias por enfermedad, maternidad, vacaciones anuales, becas etc.); servicios personales vinculados con la ejecución de programas financiados con préstamos y donaciones de organismos o gobiernos extranjeros.

Contrato personal no permanente: asignaciones por remuneraciones al personal que se encuentra bajo la modalidad de contrato por tiempo definido cuya vigencia no excederá el ejercicio fiscal.

Modalidades de contratación: son las distintas formas que puede asumir el contrato de trabajo para satisfacer necesidades específicas del empleador (permanente, contrato no permanente, contrato de servicios profesionales, contrato especial, y jornal, entendiéndose este último como la modalidad de contratación de una persona por días, su retribución se otorga por cada día trabajado).

Puesto de Trabajo: se define el área o puesto ocupado por una persona en una organización, empresa o entidad. Se toma en cuenta el personal contratado en las diferentes modalidades y las bajas durante el año fiscal.

Remuneraciones: son retribuciones en dinero que percibe cada funcionario por el cargo que desempeña en las diferentes modalidades.

Salario: retribución en dinero que recibe un trabajador de forma periódica por un tiempo de trabajo determinado o por la realización de una tarea específica.

Sueldo promedio mensual: es el salario "promedio" de todas las personas empleadas en una posición (permanente, no permanente). Este número se calcula mediante la suma de todos los salarios de las personas que trabajan en la posición, y luego dividir esa suma por el número de personas que trabajan en esa posición. El número es el salario percibido "medio".

II. INTRODUCCIÓN

El Informe de Recursos Humanos del Sector Público Descentralizado (SPD) se realiza en cumplimiento de las atribuciones de la Dirección General de Instituciones Descentralizadas (DGID) establecidas en el artículo No.47 de la Ley Orgánica de Presupuesto (Decreto Legislativo No.83-2004), así como lo establecido en el artículo N°142 de las Normas de Ejecución del Presupuesto de Ingresos y Gastos para el Ejercicio Fiscal 2020.

La principal fuente de información son los datos proporcionados por las 36 instituciones que conforman el Sector Público Descentralizado (en el formato de Relación de Personal) agrupadas en siete sectores según su funcionalidad y objeto de creación.

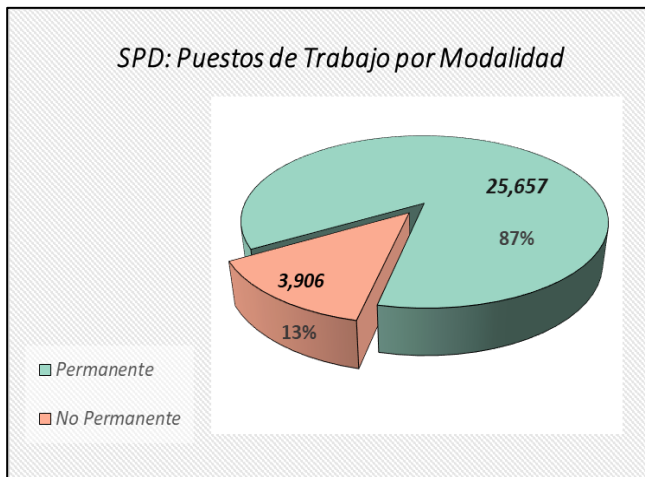
El propósito fundamental es profundizar en la búsqueda de la transparencia de la función pública y difundir estadísticas relevantes y oportunas en relación al Recurso Humano del Sector Público Descentralizado en el Ejercicio Fiscal 2020.

En el mismo se detalla el total de puestos de trabajo del personal que labora en el Sector Público Descentralizado. Se excluye de este Informe el recurso humano de las municipalidades. No incluye asignaciones variables como asignación de antigüedad, horas extraordinarias, entre otras.

RECURSO HUMANO DEL SECTOR PÚBLICO DESCENTRALIZADO (SPD) AL 30 DE SEPTIEMBRE DEL 2020

III. PUESTOS DE TRABAJO EN DEL SPD

Al 30 de septiembre del 2020 el Sector Público Descentralizado reporta 29,563 puestos de trabajo, de las cuales 25,657 son empleados con modalidad permanente, categoría que representa el 86.8% del total de puestos; el 13.2% restante de los puestos de trabajo (3,906) es representada por la modalidad no permanentes, de los cuales; el 9.3% corresponde a empleados por contrato (2,741 puestos de trabajo), contratos especiales el 3.3% (983 puestos de trabajo), servicios profesionales un 0.4% (123 puestos de trabajo) y 59 puestos de trabajo en categoría por jornal (0.2%).



En relación a las cifras obtenidas a septiembre 2019 contrastado con los datos actuales, se registra un incremento neto de 451 puestos de trabajo, variación que representa un 1.5%, la cual se refleja en la modalidad de empleados temporales (por contrato y servicios especiales) que registra un incremento de 629 nuevos puestos de trabajo (en relación a septiembre 2019). Por otra parte, las categorías de empleados permanentes (con acuerdo) y empleados temporales (en la modalidad de jornales y contrato por servicios profesionales) registran una disminución de 178 plazas, movimientos que se cuantifican en el cuadro No. 1:

SECTOR PÚBLICO DESCENTRALIZADO (SPD) PLAZAS

SEPTIEMBRE 2019 - SEPTIEMBRE 2020

En cantidades

Concepto	Empleados		Variación	
	A Septiembre 2019	A Septiembre 2020	Absoluta	Relativa
Permanente	25,721	25,657	-64	-0.2%
Contrato	2,369	2,741	372	15.7%
Jornal	139	59	-80	-57.6%
Subtotal	28,229	28,457	228	0.8%
Contratos Especiales	726	983	257	35.4%
Servicios Profesionales	157	123	-34	-21.7%
Subtotal	883	1,106	223	25.3%
TOTAL	29,112	29,563	451	1.5%

Fuente: SPD

Variaciones en Plazas por Modalidad (Septiembre 2019/2020)

AUMENTOS		DISMINUCIONES	
PLAZAS	MODALIDAD	PLAZAS	MODALIDAD
372	Empleados por Contrato	80	Empleados por Jornal
257	Empleados con Contratos de Servicios Especiales	64	Empleados Permanentes (Con Acuerdo)
		34	Empleados con Contratos Especiales por Servicios

Cuadro No. 1 fuente propia

Al mes de septiembre 2020 las instituciones que reportan el mayor número de puestos de trabajo se detallan en el cuadro N°2 (agrupadas representan el 73.3% del total de plazas registradas en el período evaluado), situación que obedece principalmente al requerimiento de personal según el número de regionales en el país, como también el logro de objetivos en la prestación de servicios y niveles de venta de bienes. Por otra parte, y en contraste a lo expresado anteriormente, las instituciones que muestran menor número de puestos de trabajo son CONAPREV (15) y CONDEPAH (14), instituciones dedicadas al área social y el deporte respectivamente.

Instituciones que registran mayor número de plazas.

Institución		Puestos de trabajo
1	UNAH	6,662
2	IHSS	6,559
3	HONDUTEL	2,317
4	ENEE	2,169
5	SANAA	1,566
6	INFOP	1,201
7	BCH	1,198

Cuadro No. 2

IV. SALARIOS PAGADOS EN EL SPD

Al finalizar el tercer trimestre 2020 se pagó en concepto de salarios la cantidad de L.6,958.9 millones, que en comparación a septiembre 2019 (que erogó un monto de L.6,966.1 millones por concepto de sueldos y salarios) refleja una disminución de L.7.2 millones. La mayor parte de las disminuciones salariales registradas corresponden a monto de salarios pagados en la modalidad de permanentes, que representa una reducción de L.94.7 millones, situación que es congruente con la variación en el número de plazas de trabajo bajo esta modalidad, seguido por la modalidad de pagos por servicios profesionales y jornales (no permanentes) con una disminución de L.5.9 millones (ambas modalidades).

Por otra parte, las modalidades de Contratos y Contratos Especiales, en conjunto registran un incremento neto de L.93.3 millones en relación a la cifra registrada en el período anterior, situación que es congruente con el aumento de plazas en relación a los registros a septiembre 2019.

SECTOR PÚBLICO DESCENTRALIZADO (SPD)

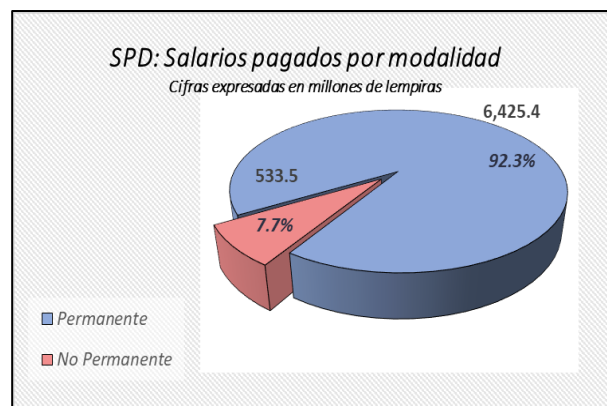
SUELDO PAGADOS

SEPTIEMBRE 2019 - SEPTIEMBRE 2020

(En millones de Lempiras)

Concepto	Empleados		Variación	
	A Septiembre 2019	A Septiembre 2020	Absoluta	Relativa
Permanente	6,520.1	6,425.4	-94.7	-1.5%
Contrato	352.1	421.5	69.3	19.7%
Jornal	10.2	8.5	-1.8	-17.4%
Subtotal	6,882.5	6,855.3	-27.1	-0.4%
Contratos Especiales	54.7	78.7	24.0	43.9%
Servicios Profesionales	29.0	24.9	-4.1	-14.1%
Subtotal	83.7	103.6	19.9	23.8%
TOTAL	6,966.1	6,958.9	-7.2	-0.1%

Fuente: SPD



Instituciones que registran mayor pago de salarios.

Institución	Salarios en Millones de Lempiras
1 UNAH	1,841.9
2 IHSS	1,510.5
3 ENEE	581.4
4 BCH	433.2
5 HONDUTEL	428.5
6 INFOP	302.6
7 SANAA	246.1

Cuadro No. 3

Del monto total de sueldos y salarios pagados al tercer trimestre 2020, el 92.3% (L.6,425.4 millones) corresponde al personal permanente, el 7.7% restante lo conforman salarios pagados a empleados en la modalidad de no permanentes con un monto de L.533.5 millones (por contrato, jornal, contratos especiales y servicios profesionales).

Las Instituciones que registran el mayor monto en concepto de pago de salarios se detalla en el cuadro N°3, juntas representan el 76.8% del monto global de salarios pagados en el SPD, de las cuales sobresale la UNAH que al mes de septiembre 2020 reporta una planta laboral de 6,662 empleados, erogó la cantidad de L.1,841.9 millones por concepto de salarios.

V. SALARIOS PROMEDIOS

Considerando como base las cifras acumuladas al término del tercer trimestre 2020 (enero – septiembre 2020) el salario promedio mensual de un empleado del SPD es de L.26,154.7, sobresaliendo el salario de un empleado permanente con un promedio de L.27,826.1. El salario promedio de un empleado en la modalidad de no permanente (jornal, contrato/especiales y servicios profesionales) asciende a L.15,176.3, no obstante, en esta última modalidad los empleados que brindan servicios profesionales son los mejor remunerados con un salario promedio mensual de L.22,481.5.

SECTOR PÚBLICO DESCENTRALIZADO (SPD) SALARIOS SEGÚN MODALIDAD DE CONTRATACIÓN

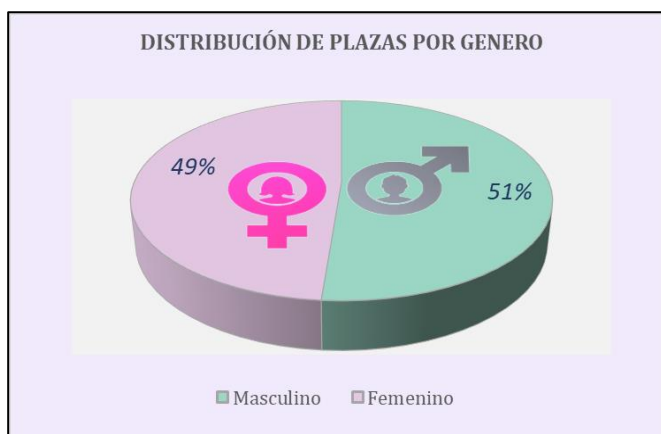
(Cifras en Lempiras)

Salario Promedio Mensual a Septiembre 2020	
Permanente	27,826.1
No Permanente	15,176.3
Contrato	17,084.3
Jornal	15,926.6
Contratos Especiales	8,897.0
Servicios Profesionales	22,481.5
TOTAL	26,154.7

Fuente: SPD

VI. DISTRIBUCIÓN POR GÉNERO EN EL SPD

En forma global los empleados del SPD del género masculino representan el 51% (correspondiente a 15,156 puestos de trabajo), y el 49% restante al género femenino (14,407 puestos de trabajo).



Del total de los puestos de trabajo, para la modalidad permanentes reportadas por el SPD al mes de septiembre 2020, el 52% (13,345) corresponden al género masculino y el 48% restante (12,312) al género femenino. La relación por género en las modalidades no permanentes se situó en un 46% para el personal masculino (1,811 puestos de trabajo) y 54% para el personal femenino (2,095 puestos de trabajo).

SECTOR PÚBLICO DESCENTRALIZADO (SPD)
PERSONAL Y SUELDOS PAGADOS SEGÚN GÉNERO
A Septiembre 2020

(Salarios en millones de Lempiras)

Concepto	Género Masculino		Género Femenino		Total		% Masculino		% Femenino	
	Plazas	Sueldos	Plazas	Sueldos	Plazas	Sueldos	Plazas	Sueldos	Plazas	Sueldos
Permanente	13,345	3,392.9	12,312	3,032.5	25,657	6,425.4	52%	53%	48%	47%
Contrato	1,347	217.4	1,394	204.1	2,741	421.5	49%	52%	51%	48%
Jornales / Contratos Especiales / Servicios Personales	464	53.8	701	58.3	1,165	112.1	40%	48%	60%	52%
TOTAL	15,156	3,664.1	14,407	3,294.8	29,563	6,958.9	51%	53%	49%	47%

Fuente: SPD

Al 30 de septiembre 2020, los salarios de empleados del género masculino en la modalidad de permanentes, totalizó en L.3,392.9 millones, representando el 53% del monto cancelado para esa categoría. Por otra parte, los salarios pagados a empleadas del género femenino en el SPD (bajo la misma modalidad) ascienden a L.3,032.5 millones correspondiente a un 47%.

La distribución salarial por género en las modalidades de no permanentes, reportan una relación de 51% para personal masculino (con un monto de L.271.2 millones) y de un 49% para personal femenino (con una ejecución de L.262.3 millones por concepto de salarios).

En relación al sueldo promedio mensual por género en la categoría de permanentes, el del personal masculino fue de L.28,249.0 y L.27,367.2 al femenino. Por otra parte, el sueldo promedio mensual en la categoría de “no permanentes” por género, asciende a L.15,411.3 al personal masculino y L.12,751.0 femenino.

SECTOR PÚBLICO DESCENTRALIZADO (SPD)
SALARIOS SEGÚN GÉNERO

(Cifras en Lempiras)

Salario Promedio Mensual III Trim 2020		
	M	F
Permanente	28,249.0	27,367.2
No Permanentes	15,411.3	12,751.0
Contrato	17,932.0	16,265.1
Jornales / Contratos Especiales / Servicios Personales	12,890.6	9,236.8
TOTAL	26,861.9	25,410.8

Fuente: SPD

VII. PUESTOS DE TRABAJO Y SALARIOS DISTRIBUIDOS POR SECTOR

Las instituciones que conforman el SPD han sido agrupadas en siete sectores, considerando sus objetivos, características comunes y grado de afinidad, los cuales se detallan a continuación:

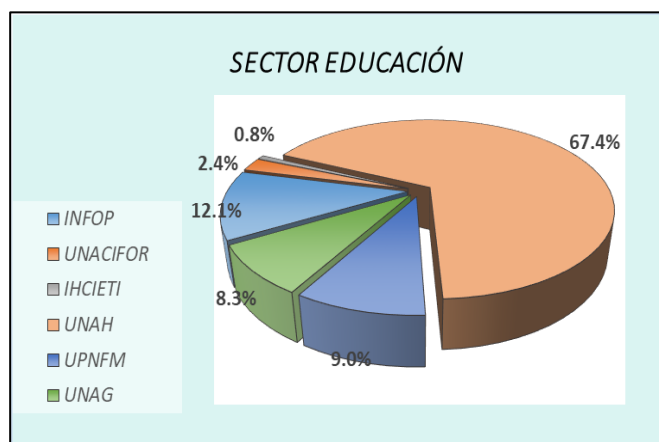
A. SECTOR EDUCACIÓN (SE)

Este sector agrupa las instituciones que desarrollan acciones de enseñanza y/o capacitación, y está compuesto por las siguientes instituciones:

<i>Instituciones del Sector de Educación</i>		
1	INFOP	INSTITUTO NACIONAL DE FORMACIÓN PROFESIONAL
2	UNACIFOR	UNIVERSIDAD NACIONAL DE CIENCIAS FORESTALES
3	IHCIETI	INSTITUTO HONDUREÑO DE CIENCIA TECNOLOGÍA Y LA INNOVACIÓN
4	UNAH	UNIVERSIDAD NACIONAL AUTÓNOMA DE HONDURAS
5	UPNFM	UNIVERSIDAD PEDAGÓGICA NACIONAL FRANCISCO MORAZÁN
6	UNAG	UNIVERSIDAD NACIONAL DE AGRICULTURA

Al finalizar el tercer trimestre 2020 el Sector de Educación reporta un total de 9,890 personas empleadas, que al ser comparado con la cifra de plazas de trabajo registradas a septiembre 2019 (9,730 empleados), refleja un incremento de 160 puestos de trabajo, de las cuales INFOP sobresale con un aumento de 144 nuevos puestos de trabajo en relación a septiembre 2019, el resto de instituciones, en conjunto registran un leve incremento neto de 123 nuevas plazas de trabajo, a excepción de la UNAH que registra una disminución de 107 plazas en relación a la planilla registrada al tercer trimestre 2019.

En cuanto al número de personas empleadas por institución a septiembre 2020, la UNAH representa el 67.4% (6,662 empleados) del total de puestos de trabajo en el sector educación, seguido de INFOP con un total de 1,201 empleados (12.1%). Por otra parte, la Institución con menor número de puestos de trabajo en el SE es el IHCIETI con una planta laboral de 77 personas.



EMPLEADOS DEL SECTOR PÚBLICO DESCENTRALIZADO (SPD)
SECTOR EDUCACIÓN
COMPARATIVO SEPTIEMBRE 2019 - 2020

(Salarios en Millones de Lempiras)

Institución	SEPTIEMBRE 2019		SEPTIEMBRE 2020		Variación			
	Empleados	Sueldos	Empleados	Sueldos	Empleados	%	Sueldos	%
INFOP	1,057	282.6	1,201	302.6	144	13.6%	20.0	7.1%
UNACIFOR	238	39.3	238	40.3	0	0.0%	1.0	2.5%
IHCIETI	46	12.9	77	17.8	31	67.4%	4.9	38.5%
UNAH	6,769	1,782.1	6,662	1,841.9	-107	-1.6%	59.8	3.4%
UPNFM	860	272.9	887	199.6	27	3.1%	-73.3	-26.9%
UNAG	760	146.3	825	157.7	65	8.6%	11.4	7.8%
Total	9,730	2,536.1	9,890	2,559.9	160	1.6%	23.7	0.9%

Fuente: SPD

SUELDOS Y SALARIOS (SE)

El pago por concepto salarial para ese sector al mes de septiembre 2020 totalizó en L.2,559.9 millones, reflejando un incremento de L.23.7 millones en comparación a la cifra registrada a septiembre 2019 (L.2,536.1 millones).

La Institución que reporta el mayor monto erogado por concepto de pago salarial al 30 de septiembre 2020 es la UNAH con un monto de L.1,841.9 millones (72.0% del SE), monto que incrementó en L.59.8 millones en relación a las cifras erogadas a septiembre 2019 (L.1,782.1 millones).

SECTOR EDUCACIÓN
SUELDO PROMEDIO SEPTIEMBRE 2020

SALARIO PROMEDIO (SE)

En relación al sueldo promedio mensual en el Sector de Educación, asciende a L.28,759.3, sobresaliendo el sueldo promedio de la UNAH, el cual se sitúa en L.30,719.8 mensual. Por otra parte, el salario promedio más bajo es el que registra UNACIFOR de L.18,814.2 mensuales.

Institución	III TRIMESTRE		Sueldo Promedio
	Empleados	Sueldos en Millones de LPS	
INFOP	1,201	302.6	27,995.2
UNACIFOR	238	40.3	18,814.2
IHCIETI	77	17.8	25,685.4
UNAH	6,662	1,841.9	30,719.8
UPNFM	887	199.6	24,998.5
UNAG	825	157.7	21,239.1
Total	9,890	2,559.9	28,759.3

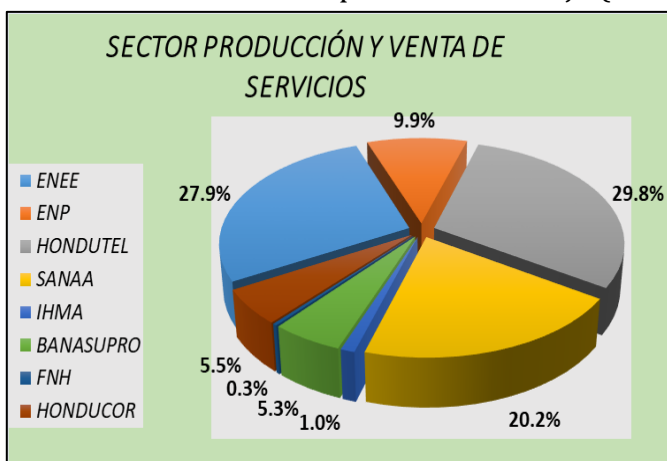
Fuente: SPD

B. SECTOR PRODUCCIÓN Y VENTA DE SERVICIOS (SPYS)

Este sector está conformado por todas aquellas instituciones descentralizadas que producen u ofrecen un servicio, en tal situación la mayor parte de sus recursos proviene de las ventas obtenidas en el período. Las instituciones/empresas que lo conforman son las siguientes:

Instituciones del Sector de Producción y Venta de Servicios		
1	ENEE	EMPRESA NACIONAL DE ENERGÍA ELÉCTRICA
2	ENP	EMPRESA NACIONAL PORTUARIA
3	HONDUTEL	EMPRESA HONDUREÑA DE TELECOMUNICACIONES
4	SANAA	SERVICIO AUTÓNOMO NACIONAL DE ACUEDUCTOS Y ALCANTARILLADOS
5	IHMA	INSTITUTO HONDUREÑO DE MERCADEO AGRÍCOLA
6	BANASUPRO	SUPLIDORA NACIONAL DE PRODUCTOS BÁSICOS
7	FNH	FERROCARRIL NACIONAL DE HONDURAS
8	HONDUCOR	EMPRESA DE CORREOS DE HONDURAS

El SPYS¹ reporta un total de 7,764 personas empleadas, que al ser comparado con el registro de puestos de trabajo del período anterior de 7,989 (septiembre 2019), hay una disminución de 225 puestos de trabajo (2.8%)



HONDUTEL es la institución que reporta mayor número de empleados en el sector, y representa el 29.8% (2,317 empleados) del total sector. Esta institución, al igual que la ENEE y el SANAA (27.9% y 20.2% del sector, respectivamente), disponen de personal técnico numerario a nivel nacional y están encargados del mantenimiento del servicio.

EMPLEADOS DEL SECTOR PÚBLICO DESCENTRALIZADO (SPD)
SECTOR PRODUCCIÓN Y VENTA DE SERVICIOS
COMPARATIVO SEPTIEMBRE 2019 - 2020

(Salarios en Millones de Lempiras)

Institución	SEPTIEMBRE 2019		SEPTIEMBRE 2020		Variación			
	Empleados	Sueldos	Empleados	Sueldos	Empleados	%	Sueldos	%
ENEE	2,183	568.4	2,169	581.4	-14	-0.6%	13.0	2.3%
ENP	778	162.8	769	162.2	-9	-1.2%	-0.7	-0.4%
HONDUTEL	2,353	424.3	2,317	428.5	-36	-1.5%	4.2	1.0%
SANAA	1,713	469.9	1,566	246.1	-147	-8.6%	-223.7	-47.6%
IHMA	83	11.9	81	12.2	-2	-2.4%	0.3	2.8%
BANASUPRO	409	53.9	410	56.2	1	0.2%	2.4	4.4%
FNH	29	4.3	25	3.8	-4	-13.8%	-0.5	-10.8%
HONDUCOR	441	45.3	427	43.5	-14	-3.2%	-1.8	-4.0%
Total	7,989	1,740.6	7,764	1,533.9	-225	-2.8%	-206.7	-11.9%

Fuente: SPD

¹ Sector Producción y Venta de Servicios

SUELDOS Y SALARIOS (SPYS)

En concepto de salarios para SPYS a septiembre 2020 se erogó la cantidad de L.1,533.9 millones, mostrando una disminución 11.9% (L.206.7 millones) en comparación al año anterior, que registró un monto de L.1,740.6 millones en estos renglones. La institución que reporta la mayor reducción por concepto de pagos salariales es el SANAA, con una disminución de L.223.7 millones al comparar ambos períodos.

SALARIO PROMEDIO (SPYS)

En relación al sueldo promedio mensual en el sector de producción y venta de servicios, este asciende a L.21,951.9, sobresaliendo el sueldo promedio de la ENEE (institución sindicalizada), el cual se sitúa en L.29,783.3 mensual. Por otra parte, el salario promedio más bajo es el que registra HONDUCOR de L.11,319.3 mensuales.

SECTOR PRODUCCIÓN Y VENTA DE SERVICIOS SUELDO PROMEDIO SEPTIEMBRE 2020

Institución	III TRIMESTRE		Sueldo Promedio
	Empleados	Sueldos en Millones de LPS	
ENEE	2,169	581.4	29,783.3
ENP	769	162.2	23,432.6
HONDUTEL	2,317	428.5	20,547.4
SANAA	1,566	246.1	17,464.2
IHMA	81	12.2	16,735.3
BANASUPRO	410	56.2	15,236.3
FNH	25	3.8	16,888.9
HONDUCOR	427	43.5	11,319.3
Total	7,764	1,533.9	21,951.9

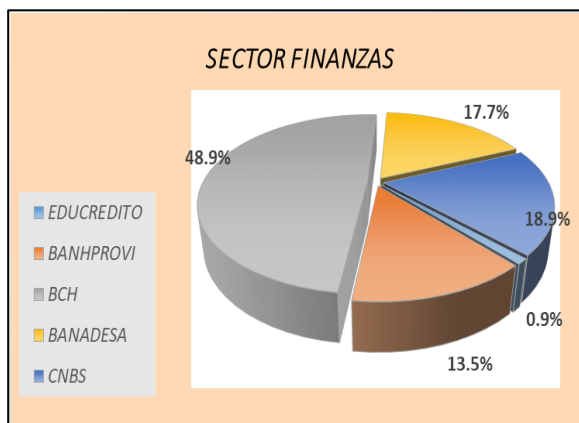
Fuente: SPD

C. SECTOR FINANZAS (SF)

Este sector está conformado por todas aquellas instituciones/entidades bancarias del Sector Público Descentralizado dedicadas a realizar operaciones crediticias como actividad central, incluyendo el Banco Central (rector de la política monetaria), las cuales se detallan en el cuadro lateral:

Instituciones del Sector Finanzas		
1	EDUCRÉDITO	INSTITUTO DE CRÉDITO EDUCATIVO
2	BANHPROVI	BANCO HONDUREÑO PARA LA PRODUCCIÓN Y LA VIVIENDA
3	BCH	BANCO CENTRAL DE HONDURAS
4	BANADESA	BANCO NACIONAL DE DESARROLLO AGRÍCOLA
5	CNBS	COMISIÓN NACIONAL DE BANCOS Y SEGUROS

El Sector Finanzas (SF) al finalizar el tercer trimestre 2020, reporta 2,448 puestos de trabajo, superior en 145 puestos en relación a septiembre 2019 que registró 2,303. La institución que genera mayor número de puestos de trabajo es el BCH con 1,198 (48.9% del SF), que en relación al período anterior reporta un incremento de 59 empleados. La distribución de puestos de trabajo por institución en este sector se puede apreciar en la gráfica lateral.



SUELDOS Y SALARIOS (SF)

La retribución salarial en el SF² al mes de septiembre 2020 totalizó en L.756.1 millones, registrando un incremento del 10.4% (L.71.5 millones) en relación al mismo periodo del año anterior, que registró por este concepto un monto de L.684.6 millones. La institución que reporta el mayor monto erogado en concepto de salarios del sector es el BCH con L.433.2 millones (monto que representa el 57.3% de la cantidad reportada en el sector).

EMPLEADOS DEL SECTOR PÚBLICO DESCENTRALIZADO (SPD)

SECTOR FINANZAS

COMPARATIVO SEPTIEMBRE 2019 - 2020

(Salarios en Millones de Lempiras)

Institución	SEPTIEMBRE 2019		SEPTIEMBRE 2020		Variación			
	Empleados	Sueldos	Empleados	Sueldos	Empleados	%	Sueldos	%
EDUCREDITO	24	3.2	23	3.2	-1	-4.2%	0.0	-1.2%
BANHPROVI	230	74.8	331	94.1	101	43.9%	19.3	25.8%
BCH	1,139	380.1	1,198	433.2	59	5.2%	53.1	14.0%
BANADESA	453	63.1	433	59.2	-20	-4.4%	-3.9	-6.1%
CNBS	457	163.4	463	166.4	6	1.3%	3.0	1.8%
Total	2,303	684.6	2,448	756.1	145	6.3%	71.5	10.4%

Fuente: SPD

SALARIO PROMEDIO (SF)

En relación al sueldo promedio mensual en el Sector Finanzas, este se ubica en L.34,318.3, siendo el más alto de todos los demás sectores, sobresaliendo el sueldo promedio de la BCH, el cual registra en promedio un salario de L.40,178.1 mensual, seguido por el salario promedio de la CNBS (L.39,932.8 mensuales). Por otra parte, el salario promedio más bajo es el que registra BANADESA de L.15,191.2 mensuales.

SECTOR FINANZAS SUELDO PROMEDIO SEPTIEMBRE 2020

Institución	III TRIMESTRE		Sueldo Promedio
	Empleados	Sueldos en Millones de LPS	
EDUCREDITO	23	3.2	15,458.9
BANHPROVI	331	94.1	31,587.8
BCH	1,198	433.2	40,178.1
BANADESA	433	59.2	15,191.2
CNBS	463	166.4	39,932.8
Total	2,448	756.1	34,318.3

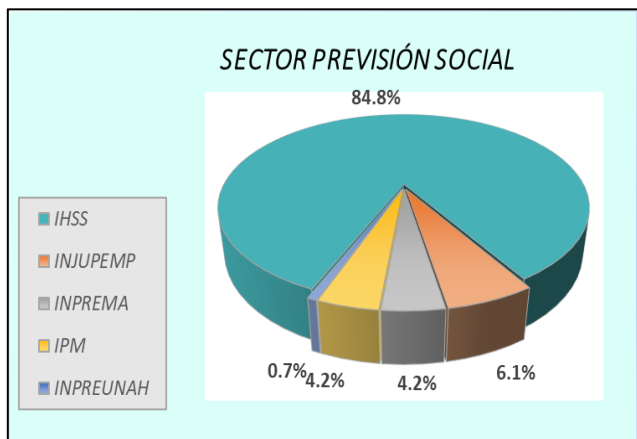
Fuente: SPD

D. SECTOR PREVISIÓN SOCIAL (SPS)

La actividad central en este sector es la transmisión de pagos y pensiones, pasividades, retiros, y todo lo relacionado con la atención del sector de pensionados, las instituciones que lo conforman son las siguientes:

² Sector Finanzas.

Instituciones del Sector de Previsión Social		
1	IHSS	INSTITUTO HONDUREÑO DE SEGURIDAD SOCIAL
2	INJUPEMP	INSTITUTO NACIONAL DE JUBILACIONES Y PENSIONES DE LOS EMPLEADOS Y FUNCIONARIOS DEL PODER EJECUTIVO
3	INPREMA	INSTITUTO NACIONAL DE PREVISIÓN DEL MAGISTERIO
4	IPM	INSTITUTO DE PREVISIÓN MILITAR
5	INPREUNAH	INSTITUTO DE PREVISIÓN SOCIAL DE LOS EMPLEADOS DE LA UNIVERSIDAD NACIONAL AUTÓNOMA DE HONDURAS



El Sector de Previsión Social a septiembre 2020 reporta 7,733 puestos de trabajo, registrando un aumento de 606 empleados en relación a la cifra registrada a septiembre 2019 (7,127 puestos de trabajo).

El IHSS es la institución con mayor número de puestos de trabajo con 6,559 (84.8% del total de puestos en el

sector), lo cual es congruente con la dimensión de la institución, ya que aparte de brindar servicios de previsión social (aplicable a personas aportantes del sector privado en el régimen de invalidez, vejez y muerte) también proporciona servicios de salud, considerando en este componente el personal suficiente para atender también a pacientes contagiados por el COVID-19 (enfermedad/pandemia que ha puesto en crisis el sistema sanitario a nivel nacional y global).

EMPLEADOS DEL SECTOR PÚBLICO DESCENTRALIZADO (SPD)

SECTOR PREVISIÓN SOCIAL

COMPARATIVO SEPTIEMBRE 2019 - 2020

(Salarios en Millones de Lempiras)

Institución	SEPTIEMBRE 2019		SEPTIEMBRE 2020		Variación			
	Empleados	Sueldos	Empleados	Sueldos	Empleados	%	Sueldos	%
IHSS	5,987	1,439.5	6,559	1,510.5	572	9.6%	71.0	4.9%
INJUPEMP	471	110.5	470	116.2	-1	-0.2%	5.7	5.2%
INPREMA	301	67.0	328	80.2	27	9.0%	13.2	19.7%
IPM	318	59.9	325	66.2	7	2.2%	6.3	10.6%
INPREUNAH	50	10.3	51	10.3	1	2.0%	0.0	-0.2%
Total	7,127	1,687.2	7,733	1,783.4	606	8.5%	96.2	5.7%

Fuente: SPD

SUELDOS Y SALARIOS (SPS)

En concepto de salarios al mes de septiembre 2020 se pagaron L.1,783.4 millones, monto que se incrementó en L.96.2 millones en comparación a la cifra registrada a septiembre 2019 (L.1,687.2 millones). La institución que reporta el mayor monto por concepto de pago de salarios es el IHSS con un monto ejecutado de L.1,510.5 millones (el 84.7% del sector, porcentaje que es congruente con la cantidad de puestos de trabajo), seguido de INJUPEMP con un monto de L.116.2 millones.

SALARIO PROMEDIO (SPS)

En relación al sueldo promedio mensual en el sector de previsión social, este asciende a L.25,624.8, sobresaliendo el sueldo promedio del INJUPEMP, el cual se sitúa en L.27,470.4 mensual. Por otra parte, el salario promedio más bajo es el que registra el INPREUNAH de L.22,461.9 mensuales. En general este sector es el que registra sueldos promedios muy similares.

SECTOR PREVISIÓN SOCIAL SUELDO PROMEDIO SEPTIEMBRE 2020

Institución	III TRIMESTRE		Sueldo Promedio
	Empleados	Sueldos en Millones de LPS	
IHSS	6,559	1,510.5	25,588.3
INJUPEMP	470	116.2	27,470.4
INPREMA	328	80.2	27,168.0
IPM	325	66.2	22,632.5
INPREUNAH	51	10.3	22,461.9
Total	7,733	1,783.4	25,624.8

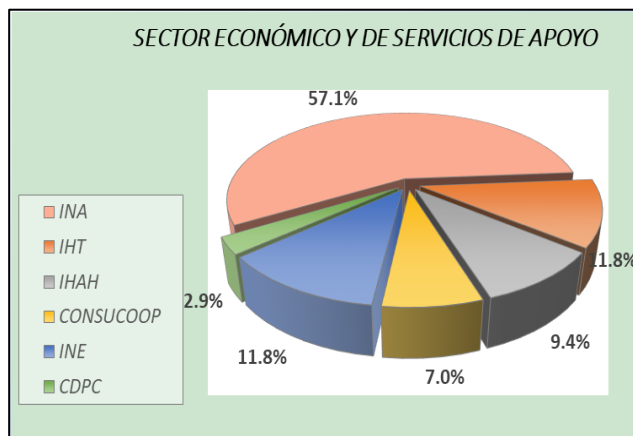
Fuente: SPD

E. SECTOR ECONÓMICO Y SERVICIOS (SES)

Este sector se relaciona con el emprendimiento de actividades que en forma directa o indirecta promueven el desarrollo de distintas actividades económicas, patrimonio cultural o natural del país. Las instituciones descentralizadas que lo componen son las siguientes:

Instituciones del Sector Económico y de Servicios de Apoyo		
1	INA	INSTITUTO NACIONAL AGRARIO
2	IHT	INSTITUTO HONDUREÑO DE TURISMO
3	IHAH	INSTITUTO HONDUREÑO DE ANTROPOLOGÍA E HISTORIA
4	CONSUCOOP	CONSEJO NACIONAL SUPERVISOR DE COOPERATIVAS
5	INE	INSTITUTO NACIONAL DE ESTADÍSTICAS
6	CDPC	COMISIÓN PARA LA DEFENSA Y LA PROMOCIÓN DE LA COMPETENCIA

El Sector Económico y de Servicios de Apoyo (SES) a septiembre 2020 reporta 1,261 puestos de trabajo, registro que experimenta una disminución de 225 puestos de trabajo (15.1%) en relación al número de personas reportadas en el sector al mes de septiembre 2019 (1,486 empleados). La institución que genera mayor número de puestos de trabajo es el INA con 720, debido en gran parte por el manejo de la Política Agraria del país y la asistencia técnica a las familias campesinas.



El INE es la institución que reporta la mayor variación de puestos de trabajo, en este tercer trimestre muestra una planta laboral inferior en 131 plazas en relación al tercer período trimestral 2019 (280 empleados), seguido del IHAH que registra 63 plazas menos que las registradas a septiembre 2019.

EMPLEADOS DEL SECTOR PÚBLICO DESCENTRALIZADO (SPD)
SECTOR ECONÓMICO Y SERVICIOS DE APOYO
COMPARATIVO SEPTIEMBRE 2019 - 2020

(Salarios en Millones de Lempiras)

Institución	SEPTIEMBRE 2019		SEPTIEMBRE 2020		Variación			
	Empleados	Sueldos	Empleados	Sueldos	Empleados	%	Sueldos	%
INA	742	117.8	720	119.9	-22	-3.0%	2.1	1.8%
IHT	151	30.2	149	31.6	-2	-1.3%	1.4	4.5%
IHAH	181	17.5	118	17.9	-63	-34.8%	0.4	2.3%
CONSUCOOP	95	18.7	88	18.6	-7	-7.4%	-0.1	-0.4%
INE	280	33.4	149	32.2	-131	-46.8%	-1.1	-3.4%
CDPC	37	16.1	37	14.7	0	0.0%	-1.4	-8.5%
Total	1,486	233.6	1,261	234.9	-225	-15.1%	1.3	0.5%

Fuente: SPD

SUELDOS Y SALARIOS

En concepto de salarios se pagaron L.234.9 millones al mes de septiembre 2020, monto que incrementó en L.1.3 millones (0.5%) al erogado por el mismo concepto a septiembre 2019 de L.233.6 millones. La mayor parte de esta variación incremental corresponde al monto de salarios pagados al personal del INA, IHT e IHAH.

SALARIO PROMEDIO (SES)

En relación al sueldo promedio mensual en el sector económico y servicios de apoyo, asciende a L.20,697.2, sobresaliendo el sueldo promedio de CDPC, el cual se sitúa en L.44,144.1 mensual, muy por encima de los salarios promedio registrados en el SPD. Por otra parte, el salario promedio más bajo es el que registra el INA de L.18,500.3 mensuales.

SECTOR ECONÓMICO Y SERVICIOS DE APOYO
SUELDO PROMEDIO SEPTIEMBRE 2020

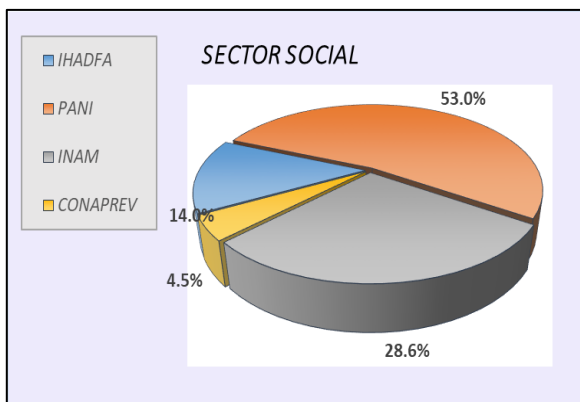
Institución	III TRIMESTRE		Sueldo Promedio
	Empleados	Sueldos en Millones de LPS	
INA	720	119.9	18,500.3
IHT	149	31.6	23,564.5
IHAH	118	17.9	16,855.0
CONSUCOOP	88	18.6	23,484.8
INE	149	32.2	24,019.4
CDPC	37	14.7	44,144.1
Total	1,261	234.9	20,697.2

Fuente: SPD

F. SECTOR SOCIAL (SS)

Este sector está conformado por todas aquellas entidades descentralizadas que desarrollan acciones de protección y apoyo a la familia (de bienestar social en general). Las instituciones que lo componen se detallan en el cuadro.

Instituciones del Sector Social		
1	IHADFA	INSTITUTO HONDUREÑO PARA LA PREVENCIÓN DEL ALCOHOLISMO, DROGADICCIÓN Y FARMACODEPENDENCIA
2	PANI	PATRONATO NACIONAL DE LA INFANCIA
3	INAM	INSTITUTO NACIONAL DE LA MUJER
4	CONAPREV	COMITÉ NACIONAL DE PREVENCIÓN CONTRA LA TORTURA, TRATOS CRUELES INHUMANOS O DEGRADANTES



El Sector Social a septiembre 2020 reporta 336 puestos de trabajo, disminuyendo en 10 puestos de trabajo en relación al mismo período del año anterior que reportó una planta de 346 empleados en el sector. La institución con mayor número de empleos es el PANI con una planilla de 178 empleados (permanentes y de contrato), esta institución representa más del 53.0% del total de empleados en el sector.

El INAM es la institución que reporta la mayor disminución de puestos de trabajo al mes de septiembre 2020 con la reducción de 8 plazas (una reducción de 17 plazas en la modalidad por contrato/temporal y un incremento de 9 plazas permanentes).

EMPLEADOS DEL SECTOR PÚBLICO DESCENTRALIZADO (SPD) SECTOR SOCIAL

COMPARATIVO SEPTIEMBRE 2019 - 2020

(Salarios en Millones de Lempiras)

Institución	SEPTIEMBRE 2019		SEPTIEMBRE 2020		Variación			
	Empleados	Sueldos	Empleados	Sueldos	Empleados	%	Sueldos	%
IHADFA	43	7.9	47	7.6	4	9.3%	-0.3	-3.7%
PANI	183	37.4	178	42.0	-5	-2.7%	4.6	12.3%
INAM	104	15.9	96	17.4	-8	-7.7%	1.5	9.5%
CONAPREV	16	3.4	15	3.1	-1	-6.3%	-0.3	-9.3%
Total	346	64.7	336	70.1	-10	-2.9%	5.5	8.5%

Fuente: SPD

SUELDOS Y SALARIOS

En concepto de salarios este sector erogó L.70.1 millones al finalizar el tercer período trimestral, reflejando un aumento de L.5.5 millones (8.5%), al contrastarlo con la cifra al mes de septiembre 2019 (L.64.7 millones). El aumento registrado corresponde a salarios pagados al personal del PANI e INAM, ambas instituciones suman un incremento aproximado de L.6.1 millones.

SALARIO PROMEDIO (SS)

En relación al sueldo promedio mensual en el sector social, asciende a L.23,194.4, sobresaliendo el sueldo promedio pagado por el PANI, el cual se sitúa en L.26,217.2 mensual, contrario a lo anterior, el salario promedio más bajo es el que registra el IHADFA de L.18,061.5 mensuales.

SECTOR SOCIAL			
SUELDO PROMEDIO SEPTIEMBRE 2020			
Institución	III TRIMESTRE		Sueldo Promedio
	Empleados	Sueldos en Millones de LPS	
IHADFA	47	7.6	18,061.5
PANI	178	42.0	26,217.2
INAM	96	17.4	20,138.9
CONAPREV	15	3.1	22,963.0
Total	336	70.1	23,194.4

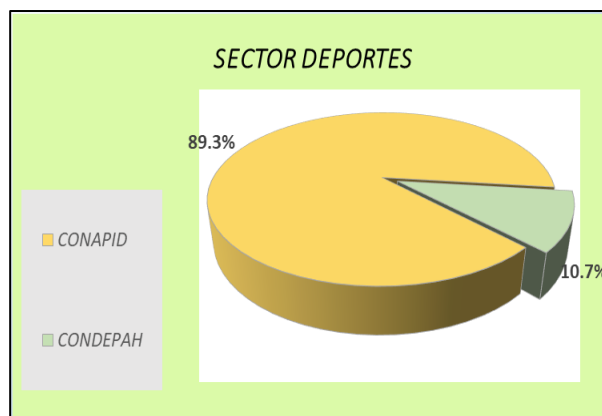
Fuente: SPD

G. SECTOR DEPORTES (SD)

Este sector agrupa las instituciones descentralizadas que emprenden acciones para el desarrollo y promoción del deporte, así como la construcción de instalaciones para el mismo fin, y está compuesto por las siguientes instituciones:

Instituciones del Sector de Deporte		
1	CONAPID	COMISIÓN NACIONAL PRO-INSTALACIONES DEPORTIVAS Y MEJORAMIENTO DEL DEPORTE
2	CONDEPAH	CONFEDERACIÓN DEPORTIVA AUTÓNOMA DE HONDURAS

El Sector Deporte al finalizar el tercer período trimestral 2020 reporta una planta de 131 puestos de trabajo, sin mostrar ninguna variación en relación a septiembre 2019 que reportó la misma cantidad de plazas (131 puestos de trabajo).



EMPLEADOS DEL SECTOR PÚBLICO DESCENTRALIZADO (SPD)

SECTOR DEPORTES

COMPARATIVO SEPTIEMBRE 2019 - 2020

(Salarios en Millones de Lempiras)

Institución	SEPTIEMBRE 2019		SEPTIEMBRE 2020		Variación			
	Empleados	Sueldos	Empleados	Sueldos	Empleados	%	Sueldos	%
CONAPID	119	18.0	117	18.7	-2	-1.7%	0.7	4.0%
CONDEPAH	12	1.4	14	1.9	2	16.7%	0.5	37.4%
Total	131	19.4	131	20.6	0	0.0%	1.2	6.4%

Fuente: SPD

SUELDOS Y SALARIOS

En concepto de salarios el sector deportes erogó la cantidad de L.20.6 millones, cifra que es superior en L.1.2 millones al monto erogado por concepto de sueldos y salarios al mes de septiembre 2019. CONAPID es la institución que registra el mayor pago salarial con L.18.7 millones, superior en L.0.7 millones a la cifra registrada a septiembre 2019.

SALARIO PROMEDIO (SD)

En relación al sueldo promedio mensual en el sector deporte registra un salario de L.17,464.0 mensual, sobresaliendo el sueldo promedio pagado por CONAPID, el cual se sitúa en L.17,758.8 mensual.

SECTOR DEPORTES
SUELDO PROMEDIO SEPTIEMBRE 2020

Institución	III TRIMESTRE		Sueldo Promedio
	Empleados	Sueldos en Millones de LPS	
CONAPID	117	18.7	17,758.8
CONDEPAH	14	1.9	15,000.0
Total	131	20.6	17,464.0

Fuente: SPD

VIII. CONCLUSIONES Y RECOMENDACIONES

CONCLUSIONES

- El número de puestos de trabajo en el Sector Público Descentralizado totalizó en 29,563 puestos. En relación al tercer trimestre del año anterior (2019) registra una disminución de 451 plazas de trabajo. A nivel salarial el pago por este concepto totalizó en L.6,958.9 millones, inferior en L.7.2 millones en relación al tercer período del ejercicio anterior (L.6,966.1 millones).
- El sueldo promedio del SPD a septiembre 2020 es de L.26,154.7 mensual, y a nivel de categorías un empleado permanente del SPD devenga en promedio L.27,826.1 y en la modalidad de no permanente (jornal, contrato/especiales y servicios profesionales) un empleado gana un salario promedio mensual de L.15,176.3.
- La población femenina representa el 49% del total de puestos de trabajo del sector y absorbe el 47% de la planilla pagada. El sueldo promedio mensual de los hombres fue de L.26,861.9, superior en comparación al sueldo promedio de las mujeres de L.25,410.8 mensuales.
- Según reportes al mes de septiembre 2020, el personal permanente del SPD disminuyó en un 0.2% (64 plazas) comparado con los registros a septiembre 2019, caso contrario, el personal no permanente registra un incremento promedio del 20.3%, es decir 629 nuevos puestos de trabajo.
- A pesar de que la ejecución de metas institucionales del SPD se vio afectada por el estado de emergencia nacional por la pandemia del COVID-19, las políticas gubernamentales relacionadas con RRHH han sido de preservar las plazas de trabajo, apoyadas de herramientas tecnológicas (teletrabajo) para evitar contagios en lugares de trabajo; no obstante, mediante la aprobación de Decreto Ejecutivo de emergencia (PCM-020-2020) publicado en el diario oficial La Gaceta el 16 de marzo 2020, se prohibió la creación de nuevas plazas permanentes de trabajo durante el período 2020.

RECOMENDACIONES

- A efectos de dar cumplimiento a la normativa vigente, es importante que las instituciones que conforman el SPD remitan información en tiempo y forma. Para la consolidación del presente Informe se requiere información de recursos humanos (en forma física y digital) en el formato de Relación de Personal que ha sido remitido a cada una de las Instituciones a través de sus enlaces en el área de Recursos Humanos.

IX. ANEXOS

IX.I. Número de Empleados del Sector Público Descentralizado

Septiembre 2020

No.	Institución	Permanente	Contrato	Jornal	Contratos Especiales	Servicios Profesionales	Total	%
1	IHSS	4,512	1,160	0	887	0	6,559	22.2%
2	UNAH	6,662	0	0	0	0	6,662	22.5%
3	ENEE	1,841	328	0	0	0	2,169	7.3%
4	HONDUTEL	2,267	50	0	0	0	2,317	7.8%
5	SANAA	1,368	194	0	0	4	1,566	5.3%
6	ENP	768	0	0	0	1	769	2.6%
7	INA	720	0	0	0	0	720	2.4%
8	INFOP	762	389	50	0	0	1,201	4.1%
9	BCH	1,130	68	0	0	0	1,198	4.1%
10	UPNFM	778	39	0	70	0	887	3.0%
11	BANADESA	279	154	0	0	0	433	1.5%
12	HONDUCOR	427	0	0	0	0	427	1.4%
13	INJUPEMP	408	0	0	0	62	470	1.6%
14	CNBS	458	5	0	0	0	463	1.6%
15	INPREMA	318	10	0	0	0	328	1.1%
16	IPM	315	10	0	0	0	325	1.1%
17	PANI	167	11	0	0	0	178	0.6%
18	CONAPID	117	0	0	0	0	117	0.4%
19	IHAH	118	0	0	0	0	118	0.4%
20	INE	98	46	0	3	2	149	0.5%
21	BANPROVI	308	23	0	0	0	331	1.1%
22	IHT	90	59	0	0	0	149	0.5%
23	BANASUPRO	372	2	5	5	26	410	1.4%
24	IHMA	72	8	0	0	1	81	0.3%
25	INAM	89	7	0	0	0	96	0.3%
26	CONSUCOOP	88	0	0	0	0	88	0.3%
27	IHADFA	45	2	0	0	0	47	0.2%
28	INPREUNAH	48	1	0	2	0	51	0.2%
29	EDUCREDITO	20	3	0	0	0	23	0.1%
30	FNH	18	5	0	0	2	25	0.1%
31	CDPC	36	1	0	0	0	37	0.1%
32	CONDEPAH	12	2	0	0	0	14	0.0%
33	UNAG	721	83	0	16	5	825	2.8%
34	CONAPREV	15	0	0	0	0	15	0.1%
35	UNACIFOR	185	49	4	0	0	238	0.8%
36	IHCIETI	25	32	0	0	20	77	0.3%
Totales		25,657	2,741	59	983	123	29,563	100.0%

IX.II. Salarios Pagados por el Sector Público Descentralizado

A Septiembre 2020

(Salarios en millones de Lempiras)

No.	Institución	Permanente	Contrato	Jornal	Contratos Especiales	Servicios Profesionales	Total	%
1	IHSS	1,270.7	182.3	0.0	57.5	0.0	1,510.5	21.7%
2	UNAH	1,841.9	0.0	0.0	0.0	0.0	1,841.9	26.5%
3	ENEE	521.9	59.5	0.0	0.0	0.0	581.4	8.4%
4	HONDUTEL	422.5	5.9	0.0	0.0	0.0	428.5	6.2%
5	SANAA	225.2	19.8	0.0	0.0	1.1	246.1	3.5%
6	ENP	162.1	0.0	0.0	0.0	0.1	162.2	2.3%
7	INA	119.7	0.0	0.0	0.2	0.0	119.9	1.7%
8	INFOP	238.8	58.4	5.4	0.0	0.0	302.6	4.3%
9	BCH	419.7	13.5	0.0	0.0	0.0	433.2	6.2%
10	UPNFM	176.7	6.1	0.0	16.5	0.3	199.6	2.9%
11	BANADESA	41.8	17.4	0.0	0.0	0.0	59.2	0.9%
12	HONDUCOR	43.5	0.0	0.0	0.0	0.0	43.5	0.6%
13	INJUPEMP	106.5	0.0	0.0	0.0	9.7	116.2	1.7%
14	CNBS	165.1	1.3	0.0	0.0	0.0	166.4	2.4%
15	INPREMA	78.4	1.8	0.0	0.0	0.0	80.2	1.2%
16	IPM	63.7	2.5	0.0	0.0	0.0	66.2	1.0%
17	PANI	40.5	1.5	0.0	0.0	0.0	42.0	0.6%
18	CONAPID	18.7	0.0	0.0	0.0	0.0	18.7	0.3%
19	IHAH	14.4	1.2	2.3	0.0	0.0	17.9	0.3%
20	INE	21.9	6.1	0.0	3.5	0.7	32.2	0.5%
21	BANPROVI	89.6	4.5	0.0	0.0	0.0	94.1	1.4%
22	IHT	20.8	10.8	0.0	0.0	0.0	31.6	0.5%
23	BANASUPRO	50.2	0.2	0.3	0.6	4.9	56.2	0.8%
24	IHMA	10.9	1.1	0.0	0.0	0.2	12.2	0.2%
25	INAM	16.1	1.3	0.0	0.0	0.0	17.4	0.3%
26	CONSUCOOP	18.6	0.0	0.0	0.0	0.0	18.6	0.3%
27	IHADFA	7.4	0.2	0.0	0.0	0.0	7.6	0.1%
28	INPREUNAH	10.2	0.1	0.0	0.0	0.0	10.3	0.1%
29	EDUCREDITO	2.7	0.5	0.0	0.0	0.0	3.2	0.0%
30	FNH	2.8	0.7	0.0	0.0	0.3	3.8	0.1%
31	CDPC	14.5	0.2	0.0	0.0	0.0	14.7	0.2%
32	CONDEPAH	1.3	0.2	0.0	0.0	0.4	1.9	0.0%
33	UNAG	141.4	14.7	0.0	0.4	1.2	157.7	2.3%
34	CONAPREV	3.1	0.0	0.0	0.0	0.0	3.1	0.0%
35	UNACIFOR	34.6	4.3	0.4	0.0	1.0	40.3	0.6%
36	IHCIETI	7.5	5.3	0.0	0.0	5.0	17.8	0.3%
Totales		6,425.4	421.5	8.5	78.7	24.9	6,958.9	100.0%

IX.III. Comparativo Número de Empleados del Sector Público Descentralizado

Septiembre 2019 - Septiembre 2020

No.	Institución	Septiembre 2019		Septiembre 2020		Variación	
						Absoluta	%
1	IHSS	5,987	20.6%	6,559	22.2%	572	9.6%
2	UNAH	6,769	23.3%	6,662	22.5%	-107	-1.6%
3	ENEE	2,183	7.5%	2,169	7.3%	-14	-0.6%
4	HONDUTEL	2,353	8.1%	2,317	7.8%	-36	-1.5%
5	SANAA	1,713	5.9%	1,566	5.3%	-147	-8.6%
6	ENP	778	2.7%	769	2.6%	-9	-1.2%
7	INA	742	2.5%	720	2.4%	-22	-3.0%
8	INFOP	1,057	3.6%	1,201	4.1%	144	13.6%
9	BCH	1,139	3.9%	1,198	4.1%	59	5.2%
10	UPNFM	860	3.0%	887	3.0%	27	3.1%
11	BANADESA	453	1.6%	433	1.5%	-20	-4.4%
12	HONDUCOR	441	1.5%	427	1.4%	-14	-3.2%
13	INJUPEMP	471	1.6%	470	1.6%	-1	-0.2%
14	CNBS	457	1.6%	463	1.6%	6	1.3%
15	INPREMA	301	1.0%	328	1.1%	27	9.0%
16	IPM	318	1.1%	325	1.1%	7	2.2%
17	PANI	183	0.6%	178	0.6%	-5	-2.7%
18	CONAPID	119	0.4%	117	0.4%	-2	-1.7%
19	IHAH	181	0.6%	118	0.4%	-63	-34.8%
20	INE	280	1.0%	149	0.5%	-131	-46.8%
21	BANPROVI	230	0.8%	331	1.1%	101	43.9%
22	IHT	151	0.5%	149	0.5%	-2	-1.3%
23	BANASUPRO	409	1.4%	410	1.4%	1	0.2%
24	IHMA	83	0.3%	81	0.3%	-2	-2.4%
25	INAM	104	0.4%	96	0.3%	-8	-7.7%
26	CONSUCOOP	95	0.3%	88	0.3%	-7	-7.4%
27	IHADFA	43	0.1%	47	0.2%	4	9.3%
28	INPREUNAH	50	0.2%	51	0.2%	1	2.0%
29	EDUCREDITO	24	0.1%	23	0.1%	-1	-4.2%
30	FNH	29	0.1%	25	0.1%	-4	-13.8%
31	CDPC	37	0.1%	37	0.1%	0	0.0%
32	CONDEPAH	12	0.0%	14	0.0%	2	16.7%
33	UNAG	760	2.6%	825	2.8%	65	8.6%
34	CONAPREV	16	0.1%	15	0.1%	-1	-6.3%
35	UNACIFOR	238	0.8%	238	0.8%	0	0.0%
36	IHCIETI	46	0.2%	77	0.3%	31	67.4%
Totales		29,112	100.0%	29,563	100.0%	451	1.5%

IX.IV. Comparativo Salarios Pagados por el Sector Público Descentralizado

Septiembre 2019 - Septiembre 2020

(Salarios en millones de Lempiras)

No.	Institución	A Septiembre 2019		A Septiembre 2020		Variación	
						Absoluta	%
1	IHSS	1,439.5	20.7%	1,510.5	21.7%	71.0	4.9%
2	UNAH	1,782.1	25.6%	1,841.9	26.5%	59.8	3.4%
3	ENEE	568.4	8.2%	581.4	8.4%	13.0	2.3%
4	HONDUTEL	424.3	6.1%	428.5	6.2%	4.2	1.0%
5	SANAA	469.9	6.7%	246.1	3.5%	-223.7	-47.6%
6	ENP	162.8	2.3%	162.2	2.3%	-0.7	-0.4%
7	INA	117.8	1.7%	119.9	1.7%	2.1	1.8%
8	INFOP	282.6	4.1%	302.6	4.3%	20.0	7.1%
9	BCH	380.1	5.5%	433.2	6.2%	53.1	14.0%
10	UPNFM	272.9	3.9%	199.6	2.9%	-73.3	-26.9%
11	BANADESA	63.1	0.9%	59.2	0.9%	-3.9	-6.1%
12	HONDUCOR	45.3	0.7%	43.5	0.6%	-1.8	-4.0%
13	INJUPEMP	110.5	1.6%	116.2	1.7%	5.7	5.2%
14	CNBS	163.4	2.3%	166.4	2.4%	3.0	1.8%
15	INPREMA	67.0	1.0%	80.2	1.2%	13.2	19.7%
16	IPM	59.9	0.9%	66.2	1.0%	6.3	10.6%
17	PANI	37.4	0.5%	42.0	0.6%	4.6	12.3%
18	CONAPID	18.0	0.3%	18.7	0.3%	0.7	4.0%
19	IHAH	17.5	0.3%	17.9	0.3%	0.4	2.3%
20	INE	33.4	0.5%	32.2	0.5%	-1.1	-3.4%
21	BANPROVI	74.81	0.01	94.1	0.01	19.3	25.8%
22	IHT	30.2	0.4%	31.6	0.5%	1.4	4.5%
23	BANASUPRO	53.9	0.8%	56.2	0.8%	2.4	4.4%
24	IHMA	11.9	0.2%	12.2	0.2%	0.3	2.8%
25	INAM	15.9	0.2%	17.4	0.3%	1.5	9.5%
26	CONSUCOOP	18.7	0.3%	18.6	0.3%	-0.1	-0.4%
27	IHADFA	7.9	0.1%	7.6	0.1%	-0.3	-3.7%
28	INPREUNAH	10.3	0.1%	10.3	0.1%	0.0	-0.2%
29	EDUCREDITO	3.2	0.0%	3.2	0.0%	0.0	-1.2%
30	FNH	4.3	0.1%	3.8	0.1%	-0.5	-10.8%
31	CDPC	16.1	0.2%	14.7	0.2%	-1.4	-8.5%
32	CONDEPAH	1.4	0.0%	1.9	0.0%	0.5	37.4%
33	UNAG	146.3	2.1%	157.7	2.3%	11.4	7.8%
34	CONAPREV	3.4	0.0%	3.1	0.0%	-0.3	-9.3%
35	UNACIFOR	39.3	0.6%	40.3	0.6%	1.0	2.5%
36	IHCIETI	12.9	0.2%	17.8	0.3%	4.9	38.5%
Totales		6,966.1	100.0%	6,958.9	100.0%	-7.2	-0.1%

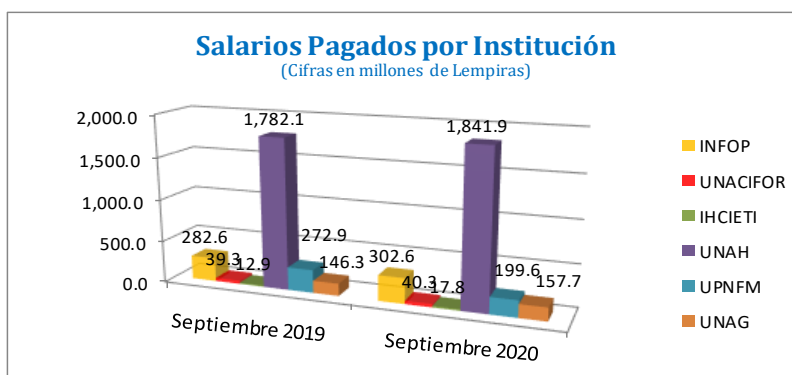
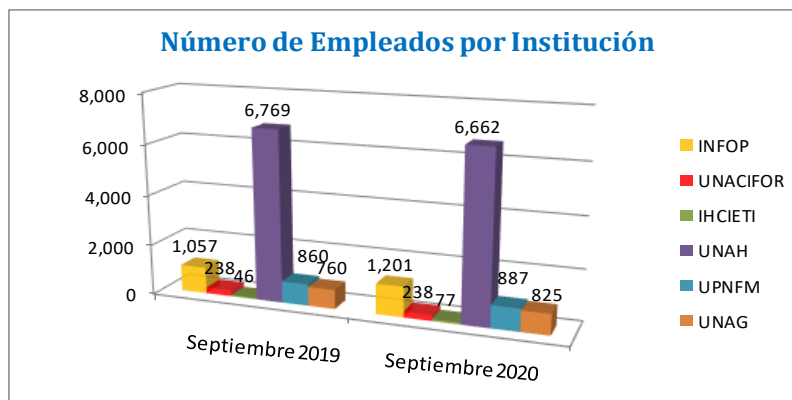
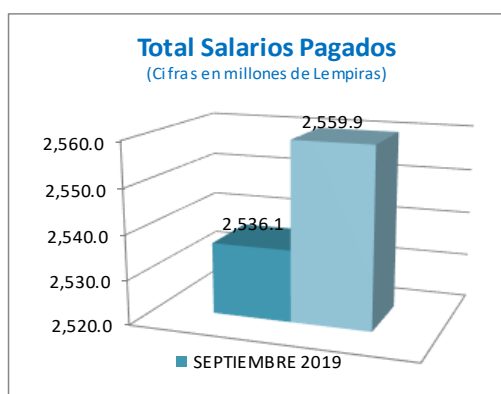
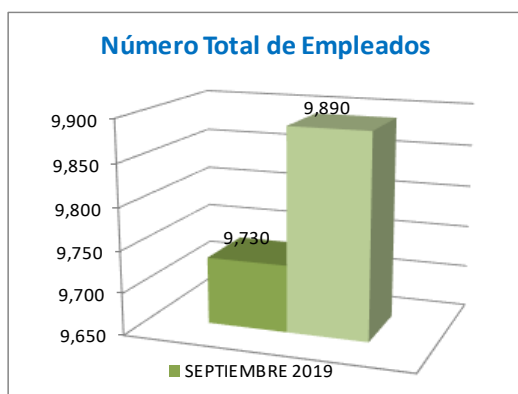
IX.V. Detalle por Sectores

EMPLEADOS DEL SECTOR PÚBLICO DESCENTRALIZADO (SPD) SECTOR DESCENTRALIZADO DE EDUCACIÓN COMPARATIVO SEPTIEMBRE 2019 - 2020

(Salarios en Millones de Lempiras)

Institución	SEPTIEMBRE 2019		SEPTIEMBRE 2020		Variación			
	Empleados	Sueldos	Empleados	Sueldos	Empleados	%	Sueldos	%
INFOP	1,057	282.6	1,201	302.6	144	13.6%	20.0	7.1%
UNACIFOR	238	39.3	238	40.3	0	0.0%	1.0	2.5%
IHCIETI	46	12.9	77	17.8	31	67.4%	4.9	38.5%
UNAH	6,769	1,782.1	6,662	1,841.9	-107	-1.6%	59.8	3.4%
UPNFM	860	272.9	887	199.6	27	3.1%	-73.3	-26.9%
UNAG	760	146.3	825	157.7	65	8.6%	11.4	7.8%
Total	9,730	2,536.1	9,890	2,559.9	160	1.6%	23.7	0.9%

Fuente: SPD

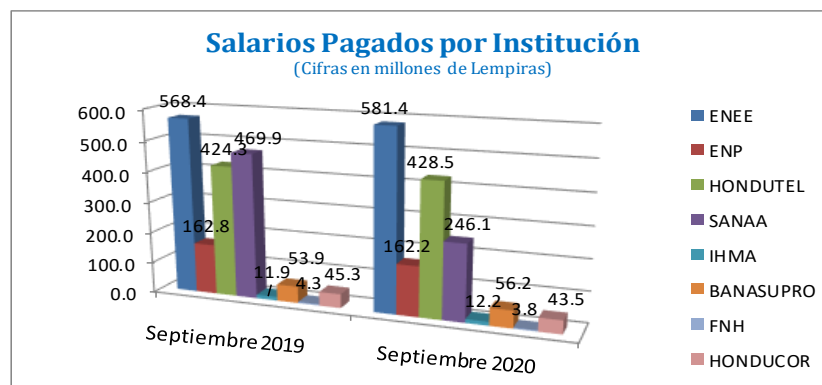
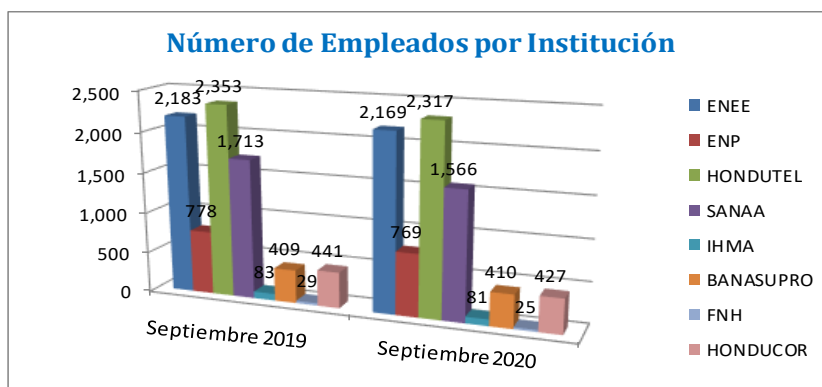
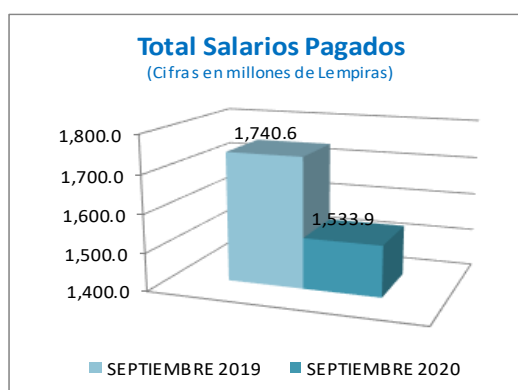
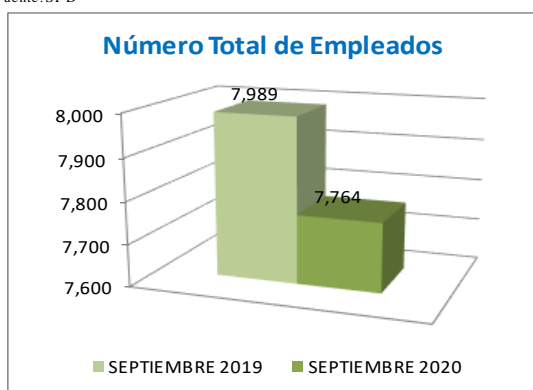


EMPLEADOS DEL SECTOR PÚBLICO DESCENTRALIZADO (SPD)
SECTOR DE PRODUCCIÓN Y VENTA DE SERVICIOS
COMPARATIVO SEPTIEMBRE 2019 - 2020

(Salarios en Millones de Lempiras)

Institución	SEPTIEMBRE 2019		SEPTIEMBRE 2020		Variación			
	Empleados	Sueldos	Empleados	Sueldos	Empleados	%	Sueldos	%
ENEE	2,183	568.4	2,169	581.4	-14	-0.6%	13.0	2.3%
ENP	778	162.8	769	162.2	-9	-1.2%	-0.7	-0.4%
HONDUTEL	2,353	424.3	2,317	428.5	-36	-1.5%	4.2	1.0%
SANAA	1,713	469.9	1,566	246.1	-147	-8.6%	-223.7	-47.6%
IHMA	83	11.9	81	12.2	-2	-2.4%	0.3	2.8%
BANASUPRO	409	53.9	410	56.2	1	0.2%	2.4	4.4%
FNH	29	4.3	25	3.8	-4	-13.8%	-0.5	-10.8%
HONDUCOR	441	45.3	427	43.5	-14	-3.2%	-1.8	-4.0%
Total	7,989	1,740.6	7,764	1,533.9	-225	-2.8%	-206.7	-11.9%

Fuente: SPD



EMPLEADOS DEL SECTOR PÚBLICO DESCENTRALIZADO (SPD)

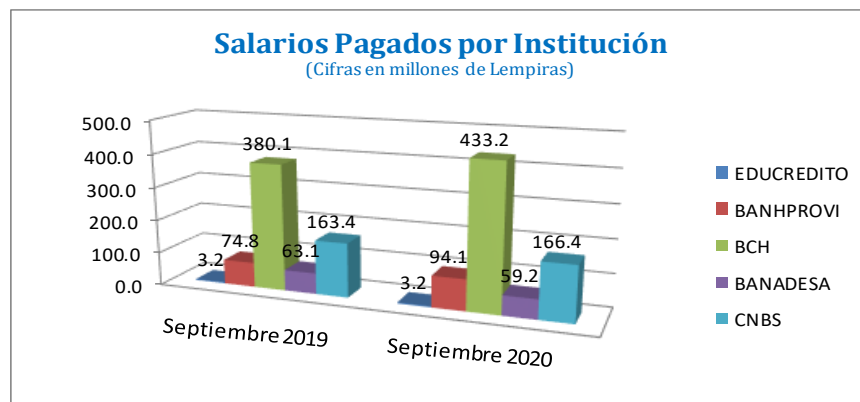
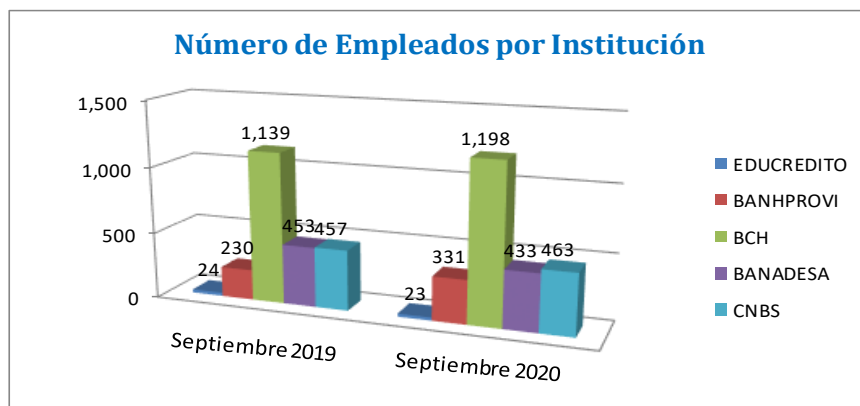
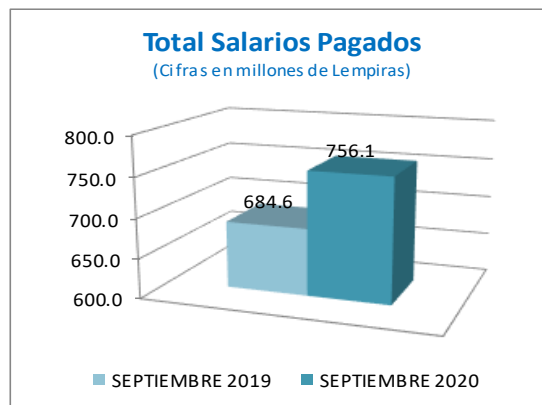
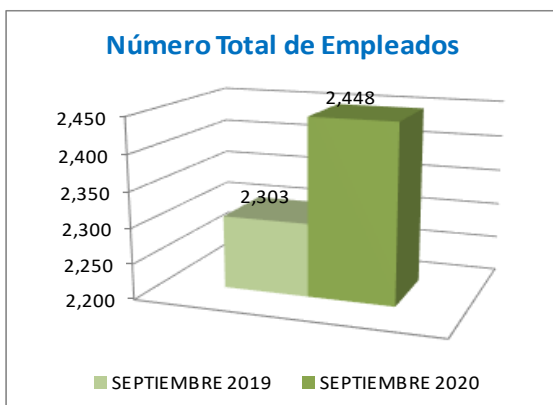
SECTOR DE FINANZAS

COMPARATIVO SEPTIEMBRE 2019 - 2020

(Salarios en Millones de Lempiras)

Institución	SEPTIEMBRE 2019		SEPTIEMBRE 2020		Variación			
	Empleados	Sueldos	Empleados	Sueldos	Empleados	%	Sueldos	%
EDUCREDITO	24	3.2	23	3.2	-1	-4.2%	0.0	-1.2%
BANHPROVI	230	74.8	331	94.1	101	43.9%	19.3	25.8%
BCH	1,139	380.1	1,198	433.2	59	5.2%	53.1	14.0%
BANADESA	453	63.1	433	59.2	-20	-4.4%	-3.9	-6.1%
CNBS	457	163.4	463	166.4	6	1.3%	3.0	1.8%
Total	2,303	684.6	2,448	756.1	145	6.3%	71.5	10.4%

Fuente: SPD

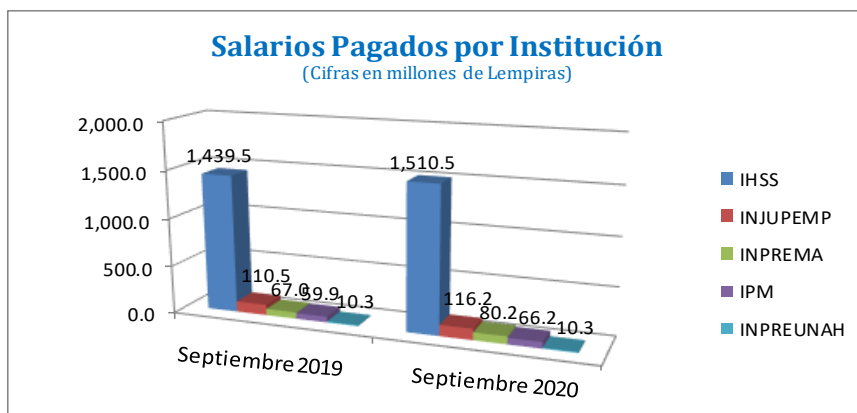
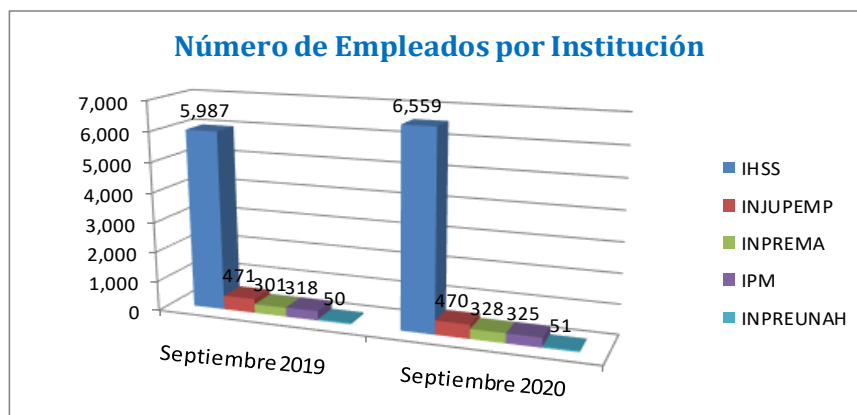
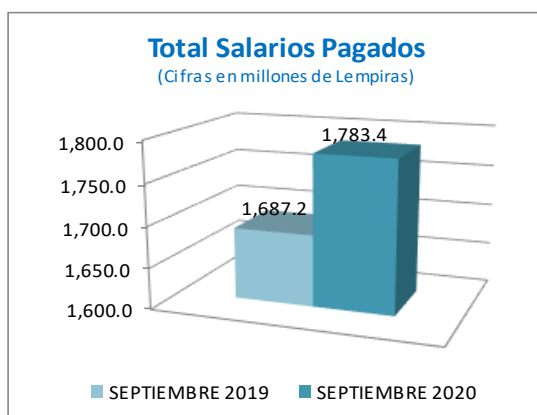
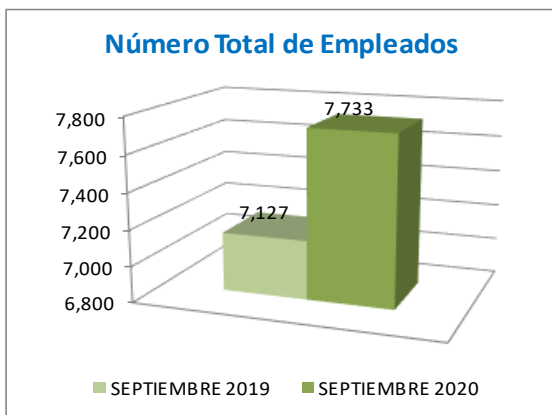


EMPLEADOS DEL SECTOR PÚBLICO DESCENTRALIZADO (SPD)
SECTOR DE PREVISIÓN SOCIAL
COMPARATIVO SEPTIEMBRE 2019 - 2020

(Salarios en Millones de Lempiras)

Institución	SEPTIEMBRE 2019		SEPTIEMBRE 2020		Variación			
	Empleados	Sueldos	Empleados	Sueldos	Empleados	%	Sueldos	%
IHSS	5,987	1,439.5	6,559	1,510.5	572	9.6%	71.0	4.9%
INJUPEMP	471	110.5	470	116.2	-1	-0.2%	5.7	5.2%
INPREMA	301	67.0	328	80.2	27	9.0%	13.2	19.7%
IPM	318	59.9	325	66.2	7	2.2%	6.3	10.6%
INPREUNAH	50	10.3	51	10.3	1	2.0%	0.0	-0.2%
Total	7,127	1,687.2	7,733	1,783.4	606	8.5%	96.2	5.7%

Fuente: SPD

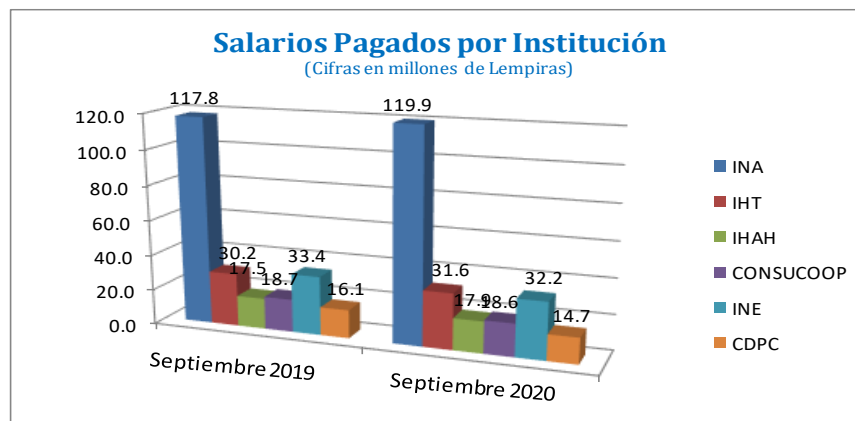
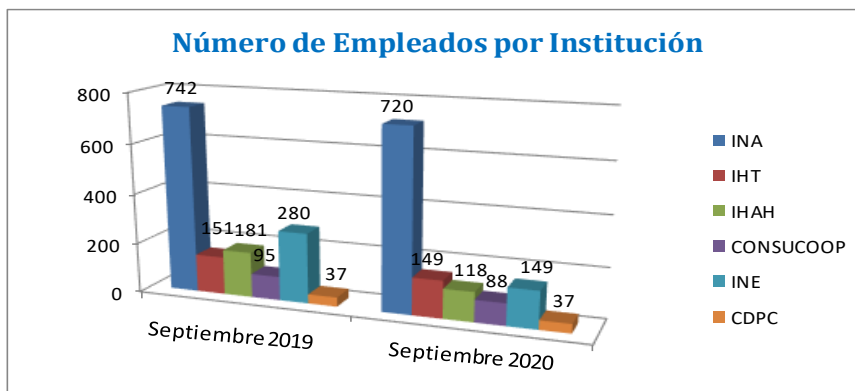
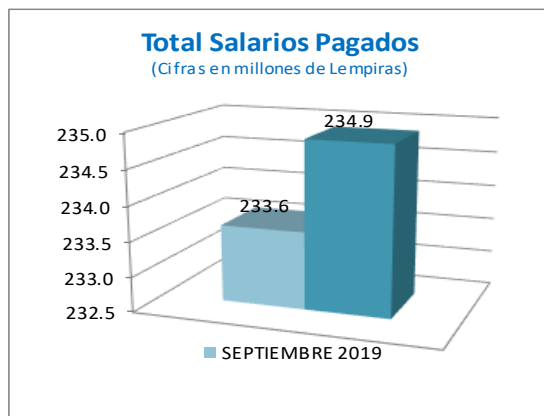
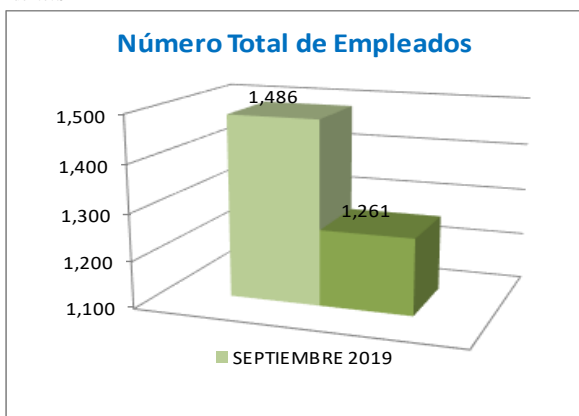


EMPLEADOS DEL SECTOR PÚBLICO DESCENTRALIZADO (SPD)
SECTOR ECONÓMICO Y SERVICIOS DE APOYO
COMPARATIVO SEPTIEMBRE 2019 - 2020

(Salarios en Millones de Lempiras)

Institución	SEPTIEMBRE 2019		SEPTIEMBRE 2020		Variación			
	Empleados	Sueldos	Empleados	Sueldos	Empleados	%	Sueldos	%
INA	742	117.8	720	119.9	-22	-3.0%	2.1	1.8%
IHT	151	30.2	149	31.6	-2	-1.3%	1.4	4.5%
IHAH	181	17.5	118	17.9	-63	-34.8%	0.4	2.3%
CONSUCOOP	95	18.7	88	18.6	-7	-7.4%	-0.1	-0.4%
INE	280	33.4	149	32.2	-131	-46.8%	-1.1	-3.4%
CDPC	37	16.1	37	14.7	0	0.0%	-1.4	-8.5%
Total	1,486	233.6	1,261	234.9	-225	-15.1%	1.3	0.5%

Fuente: SPD



EMPLEADOS DEL SECTOR PÚBLICO DESCENTRALIZADO (SPD)

SECTOR SOCIAL

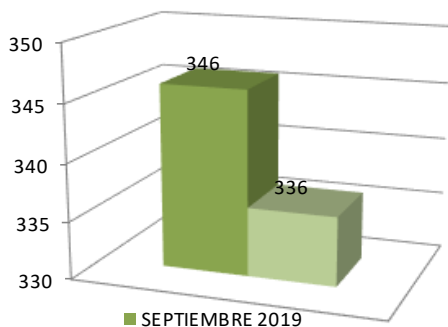
COMPARATIVO SEPTIEMBRE 2019 - 2020

(Salarios en Millones de Lempiras)

Institución	SEPTIEMBRE 2019		SEPTIEMBRE 2020		Variación			
	Empleados	Sueldos	Empleados	Sueldos	Empleados	%	Sueldos	%
IHADFA	43	7.9	47	7.6	4	9.3%	-0.3	-3.7%
PANI	183	37.4	178	42.0	-5	-2.7%	4.6	12.3%
INAM	104	15.9	96	17.4	-8	-7.7%	1.5	9.5%
CONAPREV	16	3.4	15	3.1	-1	-6.3%	-0.3	-9.3%
Total	346	64.7	336	70.1	-10	-2.9%	5.5	8.5%

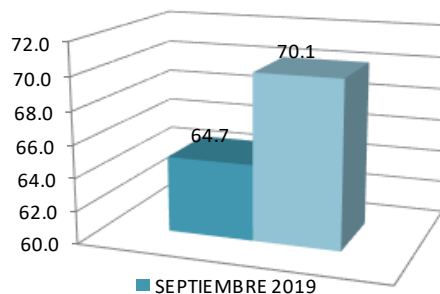
Fuente: SPD

Número Total de Empleados

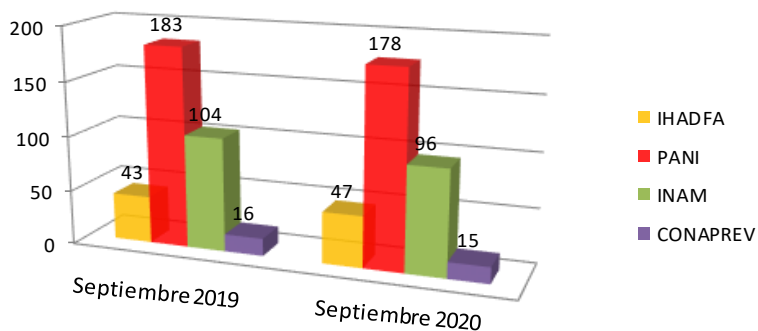


Total Salarios Pagados

(Cifras en millones de Lempiras)

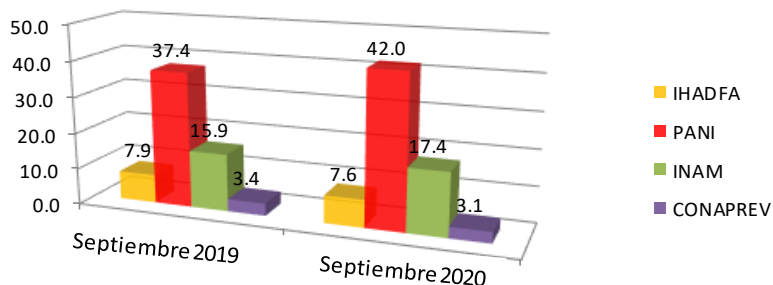


Número de Empleados por Institución



Salarios Pagados por Institución

(Cifras en millones de Lempiras)



EMPLEADOS DEL SECTOR PÚBLICO DESCENTRALIZADO (SPD)

SECTOR DE DEPORTES

COMPARATIVO SEPTIEMBRE 2019 - 2020

(Salarios en Millones de Lempiras)

Institución	SEPTIEMBRE 2019		SEPTIEMBRE 2020		Variación			
	Empleados	Sueldos	Empleados	Sueldos	Empleados	%	Sueldos	%
CONAPID	119	18.0	117	18.7	-2	-1.7%	0.7	4.0%
CONDEPAH	12	1.4	14	1.9	2	16.7%	0.5	37.4%
Total	131	19.4	131	20.6	0	0.0%	1.2	6.4%

Fuente: SPD

