



GOBIERNO DE LA  
REPÚBLICA DE HONDURAS



SECRETARÍA DE FINANZAS

# CONTADURÍA GENERAL DE LA REPÚBLICA

## ESTADOS FINANCIEROS DE LA ADMINISTRACIÓN CENTRAL

EJERCICIO FISCAL 2019

**JUAN ORLANDO HERNÁNDEZ ALVARADO**  
**PRESIDENTE DE LA REPÚBLICA**

**ROCÍO IZABEL TÁBORA MORALES**  
**SECRETARIA DE ESTADO EN EL DESPACHO DE**  
**FINANZAS**

**ROXANA MELANI RODRÍGUEZ ALVARADO**  
**SUBSECRETARIA DE FINANZAS Y PRESUPUESTO**

**LILIAM RIVERA OCHOA**  
**SUB SECRETARIA DE CRÉDITO E INVERSIÓN PÚBLICA**

**GILMA LIZZETH ISCOA LICONA**  
**CONTADORA GENERAL DE LA REPÚBLICA**

**ÁNGEL JOSUÉ MONCADA MENDEZ**  
**SUBCONTADOR GENERAL DE LA REPÚBLICA**

# PRESENTACIÓN

Los presentes Estados Financieros de la Administración Central, conformados por el Estado de Situación Financiera (Balance General) y el Estado de Rendimiento Financiero (Estado de Ingresos y Gastos), han sido preparados en cumplimiento al Artículo 100 numeral 2 de la Ley Orgánica del Presupuesto, los que forman parte de la Rendición de Cuentas que sobre la Gestión de la Hacienda Pública, el Poder Ejecutivo, a través de la Secretaría de Finanzas debe elevar al Poder Legislativo.

Además de los Estados Financieros mencionados, éste documento contiene el Estado de Cambios en los Activos Netos/ Patrimonio Neto, el Estado de Flujos de Efectivo, las Políticas Contables Generales que son base para la presentación de los mismos, las Notas Explicativas de los Estados Financieros, Estados Comparativos entre los Importes Contables y Presupuestarios, el análisis financiero e información financiera por segmentos.

El documento es producto de los procesos contables derivados de operaciones financieras, económicas y patrimoniales que revela la situación, actividad y flujo de recursos tanto físicos como monetarios de la Administración Central, y pretende cubrir las necesidades de los usuarios que no están en condiciones de exigir informes a la medida de sus necesidades específicas.

Entre los usuarios de la Información Contable está el Poder Ejecutivo, el Poder Legislativo, Poder Judicial, Tribunal Superior de Cuentas, el Instituto de Acceso a la Información Pública, los Contribuyentes, la Sociedad Civil, Opinión Pública, Organismos Internacionales, Acreedores, Proveedores, Medios de Comunicación, y los Trabajadores.

Adicionalmente, los Estados Financieros han sido elaborados de acuerdo a la Ley Orgánica del Presupuesto, Normas de Ejecución Presupuestaria para el Ejercicio Fiscal 2019 y el Acuerdo No. 497-2019, del 26 de agosto del 2019, que contiene las Normas de Cierre Contable para el Ejercicio Fiscal 2019.

Finalmente con el profesionalismo de cada uno de los colaboradores de la Contaduría General de la República, hemos preparado este conjunto de Estados Financieros, logrando cumplir en tiempo y forma al mandato legal.



Secretaría de Finanzas

REPÚBLICA DE HONDURAS  
ADMINISTRACIÓN CENTRAL  
ESTADO DE SITUACIÓN FINANCIERA  
AL 31 DE DICIEMBRE DE 2019 - 2018



(Valores en Lempiras)

Cuenta Contable	Ejercicio Actual 31/12/2019	Ejercicio Anterior 31/12/2018	Nota
<b>1 ACTIVO</b>			
<b>11 Activo Corriente</b>			
<b>111 Efectivo y Equivalentes</b>	<b>13,890,169,743.08</b>	<b>14,078,579,994.31</b>	
1112 Bancos	13,890,169,743.08	14,078,579,994.31	1
<b>112 Inversiones Financieras Corrientes</b>	<b>5,679,500.00</b>	<b>16,635,481.22</b>	
1121 Títulos y Valores de Corto Plazo	0.00	1,635,481.22	2
1123 Préstamos al Sector Privado de Corto Plazo	5,679,500.00	0.00	3
1124 Préstamos a Instituciones del Sector Público de Corto Plazo	0.00	15,000,000.00	4
<b>113 Cuentas a Cobrar Corrientes</b>	<b>4,442,937,350.95</b>	<b>3,197,553,967.19</b>	
1131 Cuentas a Cobrar Corrientes	4,125,459,565.12	2,855,827,012.95	5
1133 Documentos y Efectos por Cobrar	37,925,021.91	62,174,190.32	6
1135 Anticipos a Instituciones	119,028,890.81	119,028,890.81	7
1136 Otros Anticipos	100,253,675.17	100,253,675.17	8
1137 Deudores por Avals	59,797,872.68	59,797,872.68	9
1138 Garantías	472,325.26	472,325.26	10
<b>114 Fondos en Fideicomiso</b>	<b>27,774,920,727.49</b>	<b>23,359,865,402.33</b>	
1141 Fondos en Fideicomiso	27,774,920,727.49	23,359,865,402.33	11
<b>115 Inventarios</b>	<b>3,103,827,703.88</b>	<b>3,128,039,694.62</b>	
1151 Bienes Inventariables	282,506,491.13	263,836,600.57	12
1153 Valores y Documentos	2,821,321,212.75	2,864,203,094.05	13
<b>117 Fondos por Reintegrar</b>	<b>170,000,000.00</b>	<b>272,137,139.72</b>	
1171 Fondos por Reintegrar	170,000,000.00	272,137,139.72	14
<b>Total Activo Corriente</b>	<b>49,387,535,025.40</b>	<b>44,052,811,679.39</b>	
<b>12 Activo no Corriente</b>			
<b>121 Inversiones Financieras no Corrientes</b>	<b>168,630,402,784.53</b>	<b>159,036,565,652.39</b>	
1211 Títulos y Valores a Largo Plazo	4,516,621,514.96	4,207,269,498.30	15
1212 Patrimonio Neto de Instituciones Descentralizadas y Empresas Públicas	139,430,379,646.15	130,977,387,205.70	16
1214 Préstamos al Sector Privado de Largo Plazo	2,087,889,007.69	2,694,523,803.64	17
1215 Préstamos a Instituciones del Sector Público de Largo Plazo	22,595,512,615.73	21,157,385,144.75	18
<b>122 Otros Fondos</b>	<b>194,124,511.36</b>	<b>193,693,977.72</b>	
1221 Fondos de Conversión de Deuda	194,124,511.36	193,693,977.72	19
<b>123 Propiedad, Planta y Equipo No Concesionada</b>	<b>3,915,644,020.54</b>	<b>3,525,721,533.33</b>	
1231 Tierras y Terrenos	2,304,748,370.83	2,133,841,647.29	20
1232 Edificios	1,163,105,120.12	969,076,301.18	21
1233 Viviendas para el Personal	10,914,189.04	339,999.04	22
1235 Instalaciones	436,876,340.55	422,463,585.82	23
<b>124 Maquinaria y Equipo</b>	<b>24,393,334,803.43</b>	<b>21,649,896,379.93</b>	
1241 Equipos de Oficina	1,801,519,614.51	1,434,562,828.60	24
1242 Equipos Médicos y Sanitarios	3,813,154,661.55	3,681,852,105.68	25
1243 Equipos Educativos y Recreativos	1,670,202,878.86	920,173,164.29	26
1244 Equipos de Transporte	6,271,613,102.08	6,067,643,294.68	27
1245 Equipos de Producción	2,202,771,840.78	1,710,329,767.97	28
1246 Equipos de Comunicaciones	2,016,438,681.31	1,943,555,747.03	29
1247 Equipos de Informática	3,780,470,922.09	3,273,830,501.08	30
1248 Equipo de Seguridad	1,179,536,430.07	1,169,890,614.12	31
1249 Equipo de Uso Militar no Bélico	1,657,626,672.18	1,448,058,356.48	32
<b>125 Activos Biológicos</b>	<b>1,800,000.00</b>	<b>1,200,000.00</b>	
1251 Activos Biológicos	1,800,000.00	1,200,000.00	33





Secretaría de Finanzas

REPÚBLICA DE HONDURAS  
ADMINISTRACIÓN CENTRAL  
ESTADO DE SITUACIÓN FINANCIERA  
AL 31 DE DICIEMBRE DE 2019 - 2018



(Valores en Lempiras)

Cuenta Contable	Ejercicio Actual 31/12/2019	Ejercicio Anterior 31/12/2018	Nota
<b>126 Otros Bienes</b>	<b>1,128,430,901.39</b>	<b>855,099,228.45</b>	
1261 Equipo de Hogar /Alojamiento	999,155,797.03	737,413,476.71	34
1262 Libros, Revistas y Otros Coleccionables	35,414,478.94	37,032,030.40	35
1265 Herramientas Mayores	90,832,410.95	69,949,028.80	36
1266 Equipo para Laboratorio No Médico	3,028,214.47	10,704,692.54	37
<b>127 Bienes de Dominio Público</b>	<b>15,758,083,909.70</b>	<b>15,598,353,808.95</b>	
1271 Aeropuertos	33,911,336.88	33,911,336.88	38
1272 Obras Urbanísticas	1,706,450,293.20	1,706,450,293.20	39
1273 Obras Hidráulicas	382,885,204.57	382,885,204.57	40
1274 Carreteras, Calles y Puentes	13,634,837,075.05	13,475,106,974.30	41
<b>128 Construcciones</b>	<b>97,245,365,136.44</b>	<b>90,726,427,563.84</b>	
1281 Construcciones y Mejoras en Bienes de Dominio Privado	29,311,577,388.83	27,564,163,652.37	42
1282 Construcciones y Mejoras de Bienes de Dominio Público	67,933,787,747.61	63,162,263,911.47	43
<b>129 Activos Inmateriales</b>	<b>2,108,264,448.20</b>	<b>1,744,381,878.74</b>	
1291 Activos Intangibles	2,108,264,448.20	1,744,381,878.74	44
<b>Total Activo no Corriente</b>	<b>313,375,450,515.59</b>	<b>293,331,340,023.35</b>	
<b>13 Activos en Concesión</b>	<b>12,000.00</b>	<b>12,000.00</b>	
<b>131 Propiedad, Planta y Equipo en Concesión</b>	<b>12,000.00</b>	<b>12,000.00</b>	
1311 Tierras y Terrenos en Concesión	12,000.00	12,000.00	45
<b>135 Bienes de Dominio Público en Concesión</b>	<b>6,554,764,436.47</b>	<b>6,480,615,159.18</b>	
1351 Aeropuertos en Concesión	1,512,999,743.61	1,512,999,743.61	46
1354 Carreteras, Calles y Puentes en Concesión	5,041,764,692.86	4,967,615,415.57	47
<b>137 Construcciones en Concesión</b>	<b>7,656,398,460.82</b>	<b>5,186,199,354.84</b>	
1371 Construcciones en Concesión	7,656,398,460.82	5,186,199,354.84	48
<b>Total Activos en Concesión</b>	<b>14,211,174,897.29</b>	<b>11,666,826,514.02</b>	
<b>TOTAL ACTIVO</b>	<b>376,974,160,438.28</b>	<b>349,050,978,216.76</b>	
<b>2 PASIVO</b>			
<b>21 Pasivo Corriente</b>	<b>8,559,376,655.29</b>	<b>8,266,506,971.43</b>	
<b>211 Cuentas por Pagar</b>	<b>8,559,376,655.29</b>	<b>8,266,506,971.43</b>	
2111 Cuentas por Pagar	1,224,871,901.30	1,343,091,196.04	49
2112 Remuneraciones por Pagar	85,417,419.88	184,062,376.82	50
2113 Aportes y Retenciones por Pagar	2,651,915,232.47	1,984,316,708.45	51
2114 Cargas Fiscales	63,068,455.52	154,182,776.34	52
2115 Donaciones, Transferencias y Subsidios por Pagar	2,054,035,921.38	2,242,789,403.31	53
2116 Deuda Pública Interna por Pagar	444,320,401.87	444,320,401.87	54
2118 Devoluciones por Pagar	2,014,537,484.88	1,898,044,108.60	55
2119 Otras Cuentas por Pagar	21,209,837.99	15,700,000.00	56
<b>212 Endeudamiento de Corto Plazo</b>	<b>0.00</b>	<b>3,305,905.26</b>	
2124 Préstamos Internos del Sector Privado de Corto Plazo	0.00	590.00	57
2125 Financiamientos del Sector Externo de Corto Plazo	0.00	3,305,315.26	58
<b>213 Fondos de Terceros</b>	<b>3,604,593,535.53</b>	<b>2,288,028,938.48</b>	
2131 Fondos de Terceros en Custodia y Garantía	3,604,593,535.53	2,288,028,938.48	59
<b>214 Cuentas por Pagar Ejercicios Anteriores</b>	<b>1,020,857,638.69</b>	<b>1,425,292,762.97</b>	
2141 Cuentas por Pagar Ejercicios Anteriores	415,571,252.92	751,472,300.75	60
2142 Sueldos por Pagar de Ejercicios Anteriores	42,216,012.13	40,264,009.20	61
2143 Contribuciones y Deducciones por Pagar de Ejercicios Anteriores	122,436,481.97	121,211,151.04	62
2144 Cargas Fiscales por Pagar de Ejercicios Anteriores	2,253,887.33	2,679,128.17	63
2145 Transferencias y Subsidios por Pagar de Ejercicios Anteriores	388,559,152.44	459,845,321.91	64
2147 Deuda Pública Interna por Pagar de Ejercicios Anteriores	1,393.88	1,393.88	65
2149 Prestamos y Títulos por Pagar de Ejercicios Anteriores	49,819,458.02	49,819,458.02	66



Secretaría de Finanzas

REPÚBLICA DE HONDURAS  
ADMINISTRACIÓN CENTRAL  
ESTADO DE SITUACIÓN FINANCIERA  
AL 31 DE DICIEMBRE DE 2019 - 2018



(Valores en Lempiras)

Cuenta Contable	Ejercicio Actual 31/12/2019	Ejercicio Anterior 31/12/2018	Nota
<b>215 Fondos por Reintegrar</b>	<b>15,000,000.00</b>	<b>117,137,139.72</b>	
2151 Fondos por Reintegrar	15,000,000.00	117,137,139.72	67
<b>216 Fondos en Fideicomiso por Pagar</b>	<b>894,136,675.39</b>	<b>3,633,892,310.73</b>	
2161 Fondos en Fideicomiso por Pagar	894,136,675.39	3,633,892,310.73	68
<b>218 Fideicomiso por Pagar de Ejercicios Anteriores</b>	<b>973,573,950.92</b>	<b>744,535,937.68</b>	
2181 Fideicomiso por Pagar de Ejercicios Anteriores	973,573,950.92	744,535,937.68	69
<b>Total Pasivo Corriente</b>	<b>15,067,538,455.82</b>	<b>16,478,699,966.27</b>	
<b>22 Pasivo no Corriente</b>			
<b>221 Deudas de Largo Plazo</b>	<b>5,376,443,743.82</b>	<b>3,639,235,143.84</b>	
2211 Deudas de Largo Plazo	5,376,443,743.82	3,639,235,143.84	70
<b>222 Endeudamiento de Largo Plazo</b>	<b>301,678,317,945.48</b>	<b>281,527,178,111.72</b>	
2221 Deuda Pública Interna	118,491,830,125.39	109,240,728,266.81	71
2222 Préstamos Internos del Sector Privado de Largo Plazo	3,820,338,961.02	3,911,537,317.06	72
2223 Préstamos Internos del Sector Público de Largo Plazo	172,445,000.00	194,710,400.00	73
2224 Deuda Pública Externa	179,193,703,859.07	168,180,202,127.85	74
<b>223 Otros Pasivos no Corrientes</b>	<b>4,897,164,565.49</b>	<b>4,555,235,264.05</b>	
2231 Otros Pasivos no Corrientes	4,897,164,565.49	4,555,235,264.05	75
<b>226 Alivios</b>	<b>38,951,158,749.50</b>	<b>40,732,659,311.23</b>	
2261 Alivios	38,951,158,749.50	40,732,659,311.23	76
<b>Total Pasivo no Corriente</b>	<b>350,903,085,004.29</b>	<b>330,454,307,830.84</b>	
<b>23 Provisiones</b>			
<b>231 Provisiones para Pasivos</b>	<b>232,320,170.66</b>	<b>152,562,454.21</b>	
2314 Provisión Fideicomisos	232,320,170.66	152,562,454.21	77
<b>Total Provisiones</b>	<b>232,320,170.66</b>	<b>152,562,454.21</b>	
<b>TOTAL PASIVO</b>	<b>366,202,943,630.77</b>	<b>347,085,570,251.32</b>	
<b>3 PATRIMONIO</b>			
<b>31 Hacienda Pública</b>			
<b>311 Capital</b>	<b>139,308,639,362.71</b>	<b>130,855,646,922.26</b>	
3111 Capital	139,308,639,362.71	130,855,646,922.26	78
<b>312 Reservas</b>	<b>268,846,646.90</b>	<b>269,697,720.92</b>	
3122 Reservas Fideicomisos	268,846,646.90	269,697,720.92	79
<b>314 Resultados</b>	<b>(128,806,269,202.10)</b>	<b>(129,159,936,677.74)</b>	
3141 Resultados Acumulados de Ejercicios Anteriores	(130,305,079,961.35)	(133,964,302,291.48)	80
3142 Resultados del Ejercicio	1,498,810,759.25	4,804,365,613.74	81
<b>TOTAL PATRIMONIO</b>	<b>10,771,216,807.51</b>	<b>1,965,407,965.44</b>	
<b>TOTAL PASIVO Y PATRIMONIO</b>	<b>376,974,160,438.28</b>	<b>349,050,978,216.76</b>	

TEGUCIGALPA M.D.C. 13 DE MARZO DE 2020

FIRMA:

NOMBRE:

CONTADOR GENERAL DE LA REPÚBLICA



Secretaría de Finanzas

REPÚBLICA DE HONDURAS  
ADMINISTRACIÓN CENTRAL  
ESTADO DE RENDIMIENTO FINANCIERO  
DEL 01 DE ENERO AL 31 DE DICIEMBRE DE 2019 - 2018



(Valores en Lempiras)

Cuenta Contable	Ejercicio Actual 31/12/2019	Ejercicio Anterior 31/12/2018	Nota
<b>5 INGRESOS</b>			
<b>51 Ingresos Tributarios</b>			
<b>511 Impuestos Directos</b>	<b>106,231,359,386.61</b>	<b>105,044,278,163.58</b>	
5111 Impuestos sobre la Renta	34,533,224,397.88	36,061,877,450.01	82
5112 Impuestos sobre la Propiedad	445,650,908.50	434,684,204.42	83
5113 Impuestos sobre Herencias y Legados	4,206.90	5,389.00	84
5114 Impuestos sobre la Riqueza Neta	340,571,630.84	277,781,816.69	85
5115 Impuestos sobre la Producción, Consumo y Ventas	61,176,529,443.27	58,553,205,726.64	86
5116 Impuestos de Servicios y Actividades Específicas	3,652,940,245.15	3,717,846,449.69	87
5117 Impuestos a las Importaciones	4,469,191,412.06	4,484,600,888.17	88
5119 Impuestos por Clasificar	1,613,247,142.01	1,514,276,238.96	89
<b>Total Ingresos Tributarios</b>	<b>106,231,359,386.61</b>	<b>105,044,278,163.58</b>	
<b>52 Ingresos no Tributarios</b>			
<b>521 Impuestos Indirectos</b>	<b>7,835,508,792.93</b>	<b>6,515,650,208.96</b>	
5211 Tasas	5,053,650,575.54	3,720,760,262.19	90
5212 Derechos	964,780,303.36	909,612,025.31	91
5213 Cánones y Regalías	1,031,614,444.02	1,030,585,645.14	92
5214 Multas	502,508,131.99	566,789,533.30	93
5216 Otros no Tributarios	282,955,338.02	287,902,743.02	94
<b>Total Ingresos no Tributarios</b>	<b>7,835,508,792.93</b>	<b>6,515,650,208.96</b>	
<b>53 Ingresos de Operación</b>			
<b>531 Ingresos por Ventas</b>	<b>87,341,082.32</b>	<b>106,279,891.45</b>	
5311 Venta de Bienes	87,341,082.32	106,279,891.45	95
<b>532 Venta de Servicios</b>	<b>582,884,380.87</b>	<b>481,262,601.18</b>	
5321 Venta de Servicios	582,884,380.87	481,262,601.18	96
<b>534 Ingresos Financieros</b>	<b>7,478,689.00</b>	<b>0.00</b>	
5342 Comisiones	7,478,689.00	0.00	97
<b>Total Ingresos de Operación</b>	<b>677,704,152.19</b>	<b>587,542,492.63</b>	
<b>54 Ingresos de No Operación</b>			
<b>541 Intereses</b>	<b>3,093,923,905.81</b>	<b>1,926,859,573.83</b>	
5411 Intereses por Préstamos	2,231,915,837.01	1,146,837,205.42	98
5412 Intereses por Depósitos	20,883,973.80	20,737,616.02	99
5413 Intereses por Títulos y Valores	841,124,095.00	759,284,752.39	100
<b>542 Alquileres</b>	<b>11,194,124.45</b>	<b>15,834,080.57</b>	
5421 Alquileres	11,194,124.45	15,834,080.57	101
<b>544 Ingresos Varios de No Operación</b>	<b>11,285,296.35</b>	<b>5,544,957.81</b>	
5441 Ingresos Varios de No Operación	11,285,296.35	5,544,957.81	102
<b>Total Ingresos de No Operación</b>	<b>3,116,403,326.61</b>	<b>1,948,238,612.21</b>	
<b>55 Donaciones y Transferencias</b>			
<b>551 Donaciones Corrientes</b>	<b>146,601,214.69</b>	<b>26,194,779.85</b>	
5512 Donaciones Corrientes del Sector Externo	146,601,214.69	26,194,779.85	103
<b>552 Donaciones de Capital</b>	<b>4,305,425,061.88</b>	<b>4,417,840,517.07</b>	
5521 Donaciones de Capital Recibidas del Sector Público	2,567,677.41	563,760.00	104
5522 Donaciones de Capital Recibidas del Sector Externo	4,302,857,384.47	4,417,276,757.07	105
<b>553 Transferencias Corrientes</b>	<b>1,339,187,503.32</b>	<b>1,356,450,942.35</b>	
5531 Transferencias Corrientes del Sector Público	965,930,060.24	1,133,359,888.97	106
5533 Transferencias Corrientes del Sector Privado	373,257,443.08	223,091,053.38	107
<b>554 Transferencias de Capital</b>	<b>167,470,525.77</b>	<b>165,998,827.85</b>	
5541 Transferencias de Capital Recibidas del Sector Público	0.00	2,674,147.75	108
5542 Transferencias de Capital Recibidas del Sector Externo	167,267,850.77	162,804,547.10	109
5543 Transferencias de Capital Recibidas del Sector Privado	202,675.00	520,133.00	110
<b>Total Donaciones y Transferencias</b>	<b>5,958,684,305.66</b>	<b>5,966,485,067.12</b>	
<b>56 Otros Ingresos</b>			
<b>561 Otros Ingresos</b>	<b>1,153,369,581.81</b>	<b>2,171,128,626.08</b>	
5611 Ganancias	1,080,160,199.05	1,918,335,011.81	111
5612 Ingresos Varios	73,209,382.76	252,793,614.27	112
<b>Total Otros Ingresos</b>	<b>1,153,369,581.81</b>	<b>2,171,128,626.08</b>	





Secretaría de Finanzas

REPÚBLICA DE HONDURAS  
ADMINISTRACIÓN CENTRAL  
ESTADO DE RENDIMIENTO FINANCIERO  
DEL 01 DE ENERO AL 31 DE DICIEMBRE DE 2019 - 2018



(Valores en Lempiras)

Cuenta Contable	Ejercicio Actual 31/12/2019	Ejercicio Anterior 31/12/2018	Nota
<b>57 Ingresos de Inversion</b>			
<b>571 Ingresos de Actividades de Inversion</b>	<b>465,210,481.85</b>	<b>739,827,724.29</b>	<b>113</b>
5713 Ingresos Por Proyectos Concesionados			
<b>Total Ingresos de Inversion</b>	<b>465,210,481.85</b>	<b>739,827,724.29</b>	
<b>TOTAL INGRESOS</b>	<b>125,438,240,027.66</b>	<b>122,973,150,894.87</b>	
<b>6 GASTOS</b>			
<b>61 Gastos de Consumo</b>			
<b>611 Servicios Personales</b>	<b>50,391,243,527.54</b>	<b>46,562,450,964.18</b>	<b>114</b>
6111 Remuneraciones			
<b>612 Servicios no Personales</b>	<b>6,676,114,472.04</b>	<b>5,787,315,244.65</b>	
6121 Servicios Básicos	1,051,314,564.68	845,627,173.78	115
6122 Alquileres y Derechos	309,828,098.58	288,926,016.68	116
6123 Mantenimiento y Reparación de Bienes	238,913,295.69	171,443,848.92	117
6124 Mantenimiento y Reparación de Maquinaria y Equipo	204,377,668.35	151,388,131.81	118
6125 Servicios Técnicos y Profesionales	2,142,379,885.31	1,797,543,169.28	119
6126 Servicios Comerciales y Financieros	990,700,514.03	982,069,589.82	120
6127 Pasajes, Viáticos y otros Gastos de Viaje	352,790,457.15	275,079,901.71	121
6128 Impuestos, Derechos, Tasas, Gastos Judiciales y Premios	1,027,582,118.08	883,685,118.05	122
6129 Otros Servicios no Personales	358,227,870.17	391,552,294.60	123
<b>613 Materiales y Suministros</b>	<b>3,999,097,394.59</b>	<b>3,791,078,821.98</b>	
6131 Materiales y Suministros	3,097,171,010.66	3,078,884,162.70	124
6132 Materiales y Suministros Diversos	901,926,383.93	712,194,659.28	125
<b>615 Depreciación, Amortización y Agotamiento de Activos No Concesionados</b>	<b>68,656.62</b>	<b>26,005.47</b>	
6152 Gasto por Depreciación Maquinaria y Equipo	68,656.62	26,005.47	126
<b>616 Deterioros</b>	<b>2,993,763.27</b>	<b>10,915,087.12</b>	
6167 Deterioro de Inversiones	2,993,763.27	10,915,087.12	127
<b>617 Pérdidas Contingenciales</b>	<b>3,129,599,682.00</b>	<b>6,937,987,861.20</b>	
6171 Pérdidas	3,129,599,682.00	6,937,987,861.20	128
<b>619 Baja de Activos</b>	<b>37,408,228.46</b>	<b>17,460,234.09</b>	
6191 Baja de Activos	37,408,228.46	17,460,234.09	129
<b>Total Gastos de Consumo</b>	<b>64,236,525,724.52</b>	<b>63,107,234,218.69</b>	
<b>62 Gastos Financieros de Corto Plazo</b>			
<b>621 Gastos Financieros de Corto Plazo</b>	<b>65,712,406.09</b>	<b>9,484,143.70</b>	
6211 Intereses de Títulos y Valores de Corto Plazo	2,110,425.28	6,079,802.74	130
6212 Pérdidas en Venta de Títulos y valores	3,826,078.43	3,404,340.96	131
6213 Descuento en Venta de Bonos	59,775,902.38	0.00	132
<b>622 Intereses de Préstamos Interno de Corto Plazo</b>	<b>387,908,335.82</b>	<b>16,286,331.82</b>	
6221 Intereses de Préstamos del Sector Privado de Corto Plazo	387,908,335.82	16,286,331.82	133
<b>Total Gastos Financieros de Corto Plazo</b>	<b>453,620,741.91</b>	<b>25,770,475.52</b>	
<b>63 Gastos Financieros de Largo Plazo</b>			
<b>631 Intereses por Títulos y Valores de Largo Plazo</b>	<b>11,120,354,681.82</b>	<b>9,694,096,074.29</b>	
6311 Intereses por Títulos y Valores de Largo Plazo	11,120,354,681.82	9,694,096,074.29	134
<b>632 Intereses de Préstamos Internos de Largo Plazo</b>	<b>8,060,428,734.79</b>	<b>7,885,558,399.62</b>	
6321 Intereses de Préstamos del Sector Privado de Largo Plazo	20,775,987.76	14,555,752.89	135
6322 Intereses de Préstamos del Sector Público de Largo Plazo	31,147,643.00	38,432,753.66	136
6323 Comisiones y Gastos de Endeudamiento Público de Largo Plazo	1,017,726,906.16	1,085,927,231.41	137
6325 Intereses, Comisiones y Otros Gastos de Deuda Pública Externa de Largo Plazo	6,990,778,197.87	6,746,642,661.66	138
<b>Total Gastos Financieros de Largo Plazo</b>	<b>19,180,783,416.61</b>	<b>17,579,654,473.91</b>	
<b>64 Donaciones, Transferencias y Subsidios</b>			
<b>641 Donaciones Corrientes</b>	<b>51,238,241.83</b>	<b>243,099,955.49</b>	
6411 Donaciones Corrientes al Sector Público	51,164,437.16	239,140,239.52	139
6412 Donaciones Corrientes al Sector Externo	73,804.67	3,959,715.97	140
<b>642 Donaciones de Capital</b>	<b>63,692,530.00</b>	<b>1,681,606.10</b>	
6421 Donaciones de Capital al Sector Público	63,692,530.00	1,681,606.10	141
<b>643 Transferencias Corrientes</b>	<b>22,417,143,315.05</b>	<b>21,350,123,867.84</b>	
6431 Transferencias Corrientes al Sector Público	7,677,638,776.44	9,538,049,518.21	142
6432 Transferencias Corrientes al Sector Externo	193,194,025.32	293,288,190.83	143
6433 Transferencias Corrientes al Sector Privado	14,546,310,513.29	11,518,786,158.80	144



Secretaría de Finanzas

REPÚBLICA DE HONDURAS  
ADMINISTRACIÓN CENTRAL  
ESTADO DE RENDIMIENTO FINANCIERO  
DEL 01 DE ENERO AL 31 DE DICIEMBRE DE 2019 - 2018



(Valores en Lempiras)

Cuenta Contable	Ejercicio Actual 31/12/2019	Ejercicio Anterior 31/12/2018	Nota
<b>644 Transferencias de Capital</b>	<b>8,163,228,019.07</b>	<b>8,304,194,253.03</b>	
6441 Transferencias de Capital al Sector Público	6,854,237,325.17	7,216,352,609.54	145
6443 Transferencias de Capital al Sector Privado	1,308,990,693.90	1,087,841,643.49	146
<b>645 Subsidios Corrientes</b>	<b>427,244,712.94</b>	<b>269,063,706.92</b>	
6451 Subsidios Corrientes al Sector Público	71,060,914.88	72,105,337.00	147
6452 Subsidios Corrientes al Sector Privado	356,183,798.06	196,958,369.92	148
<b>646 Subsidios de Capital</b>	<b>4,500,000.00</b>	<b>15,000,000.00</b>	
6461 Subsidios de Capital al Sector Público	0.00	15,000,000.00	149
6462 Subsidios de Capital al Sector Privado	4,500,000.00	0.00	150
<b>Total Donaciones, Transferencias y Subsidios</b>	<b>31,127,046,818.89</b>	<b>30,183,163,389.38</b>	
<b>65 Otros Gastos</b>	<b>8,941,452,566.48</b>	<b>7,272,962,723.63</b>	
<b>651 Otros Gastos</b>	<b>8,941,452,566.48</b>	<b>7,272,962,723.63</b>	
6513 Otros Gastos Corrientes	7,182,461,898.25	6,183,591,624.06	151
6514 Otros Gastos de Capital	1,515,410,558.63	1,089,371,099.57	152
6517 Gastos para Atención de Desastres o Emergencias	243,580,109.60	0.00	153
<b>Total Otros Gastos</b>	<b>8,941,452,566.48</b>	<b>7,272,962,723.63</b>	
<b>TOTAL GASTOS</b>	<b>123,939,429,268.41</b>	<b>118,168,785,281.13</b>	
<b>7 Cuentas de Cierre</b>			
<b>71 Cuentas de Cierre</b>			
<b>711 Cuentas de Cierre</b>			
711 Cuentas de Cierre	1,498,810,759.25	4,804,365,613.74	
<b>Total Cuentas de Cierre</b>	<b>1,498,810,759.25</b>	<b>4,804,365,613.74</b>	
<b>TOTAL CUENTAS DE CIERRE</b>	<b>1,498,810,759.25</b>	<b>4,804,365,613.74</b>	
<b>3142 Resultados del Ejercicio</b>	<b>1,498,810,759.25</b>	<b>4,804,365,613.74</b>	

TEGUCIGALPA M.D.C. 13 DE MARZO DE 2020

FIRMA:

NOMBRE:

CONTADOR GENERAL DE LA REPÚBLICA



Secretaría de Finanzas

REPÚBLICA DE HONDURAS  
ADMINISTRACIÓN CENTRAL  
ESTADO DE CAMBIOS EN LOS ACTIVOS NETOS/ PATRIMONIO NETO  
AL 31 DE DICIEMBRE DE 2019



(Valores en Lempiras)

Concepto	Capital	Reservas	Revaluos	Resultados	Totales	Nota
<b>Saldo al 31 de diciembre de 2018</b>	130,855,646,922.26	269,697,720.92	0.00	(129,159,936,677.74)	1,965,407,965.44	
1 Cambio en Políticas Contables/ Corrección de Errores	(236,196,491.38)	0.00	0.00	(1,145,143,283.61)	(1,381,339,774.99)	1
<b>Saldo Re Expresado</b>	<b>130,619,450,430.88</b>	<b>269,697,720.92</b>	<b>0.00</b>	<b>(130,305,079,961.35)</b>	<b>584,068,190.45</b>	
<b>Cambios en los Activos Netos/ Patrimonio Neto 2019</b>						
2 Incremento/ Disminución de Capital	8,689,188,931.83	0.00	0.00	0.00	8,689,188,931.83	2
3 Incremento/ Disminución de Reservas	0.00	(851,074.02)	0.00	0.00	(851,074.02)	3
4 Ganancia/ Pérdida por Revaluación de Propiedad	0.00	0.00	0.00	0.00	0.00	
5 Resultado del Período	0.00	0.00	0.00	1,498,810,759.25	1,498,810,759.25	4
<b>Ingreso y Gasto Totalmente Reconocido Durante el Período</b>	<b>8,689,188,931.83</b>	<b>(851,074.02)</b>	<b>0.00</b>	<b>1,498,810,759.25</b>	<b>10,187,148,617.06</b>	
<b>Saldo al 31 de diciembre de 2019</b>	<b>139,308,639,362.71</b>	<b>268,846,646.90</b>	<b>0.00</b>	<b>(128,806,269,202.10)</b>	<b>10,771,216,807.51</b>	

TEGUCIGALPA M.D.C. 13 DE MARZO DE 2020



FIRMA:

NOMBRE:

CONTADOR GENERAL DE LA REPÚBLICA





Secretaría de Finanzas

REPÚBLICA DE HONDURAS  
ADMINISTRACIÓN CENTRAL  
ESTADO DE FLUJOS DE EFECTIVO  
AL 31 DE DICIEMBRE DE 2019-2018



(Valores en Lempiras)

Código	Descripción	Ejercicio Actual 31/12/2019	Ejercicio Anterior 31/12/2018	Nota
<b>FLUJOS DE EFECTIVO POR ACTIVIDADES DE OPERACIÓN</b>				
7111	Resultados del Ejercicio	1,498,810,759.25	4,804,365,613.74	
<b>Movimientos en Capital Neto de Trabajo:</b>				
<b>Incrementos</b>				
		2,358,369,575.08	820,450,271.49	
1133	Documentos y Efectos por Cobrar	24,249,168.41	0.00	
1136	Otros Anticipos	0.00	395.00	
1153	Valores y Documentos	42,881,881.30	15,974,694.50	
1171	Fondos por Reintegrar	102,137,139.72	0.00	
2112	Remuneraciones por Pagar	0.00	17,126,721.52	
2113	Aportes y Retenciones por Pagar	667,598,524.02	0.00	1
2114	Cargas Fiscales	0.00	110,683,528.80	
2115	Donaciones, Transferencias y Subsidios por Pagar	0.00	428,299,606.14	
2118	Devoluciones por Pagar	116,493,376.28	77,316,209.31	
2119	Otras Cuentas por Pagar	5,509,837.99	0.00	
2131	Fondos de Terceros en Custodia y Garantía	1,316,564,597.05	0.00	2
2141	Cuentas por Pagar Ejercicios Anteriores	0.00	84,714,505.47	
2142	Sueldos por Pagar de Ejercicios Anteriores	1,952,002.93	0.00	
2143	Contribuciones y Deducciones por Pagar de Ejercicios Anteriores	1,225,330.93	12,298,942.54	
2144	Cargas Fiscales por Pagar de Ejercicios Anteriores	0.00	1,343,026.08	
2151	Fondos por Reintegrar	0.00	626,925.00	
2314	Provisión Fideicomiso	79,757,716.45	72,065,717.13	
<b>Disminuciones</b>				
		2,294,784,095.02	4,945,651,186.92	
1131	Cuentas a Cobrar Corrientes	1,269,632,552.17	653,822,884.64	3
1133	Documentos y Efectos por Cobrar	0.00	52,259,662.73	
1151	Bienes Inventariables	18,669,890.56	60,161,807.59	
1171	Fondos por Reintegrar	0.00	626,925.00	
2111	Cuentas por Pagar	118,219,294.74	2,716,831,597.32	
2112	Remuneraciones por Pagar	98,644,956.94	0.00	
2113	Aportes y Retenciones por Pagar	0.00	677,301,748.35	
2114	Cargas Fiscales	91,114,320.82	0.00	
2115	Donaciones, Transferencias y Subsidios por Pagar	188,753,481.93	0.00	
2131	Fondos de Terceros en Custodia y Garantía	0.00	659,375,206.45	
2141	Cuentas por Pagar Ejercicios Anteriores	335,901,047.83	0.00	
2142	Sueldos por Pagar de Ejercicios Anteriores	0.00	21,895,499.14	
2144	Cargas Fiscales por Pagar de Ejercicios Anteriores	425,240.84	0.00	
2145	Transferencias y Subsidios por Pagar de Ejercicios Anteriores	71,286,169.47	103,375,855.70	
2151	Fondos por Reintegrar	102,137,139.72	0.00	
<b>Flujos Netos de Efectivo por Actividades de Operación</b>		<b>1,562,396,239.31</b>	<b>679,164,698.31</b>	
<b>FLUJOS DE EFECTIVO POR ACTIVIDADES DE INVERSIÓN</b>				
<b>Incrementos</b>				
		2,940,740,221.36	7,553,095,486.80	
1121	Títulos y Valores de Corto Plazo	1,635,481.22	0.00	
1124	Préstamos a Instituciones del Sector Público de Corto Plazo	15,000,000.00	0.00	
1214	Préstamos al Sector Privado de Largo Plazo	606,634,795.95	264,819.84	4
1221	Fondos de Conversión de Deuda	0.00	79,527,758.23	
1241	Equipos de Oficina	0.00	282,450.44	
1243	Equipos Educativos y Recreativos	0.00	5,222,878.02	
1246	Equipos de Comunicaciones	0.00	100,973,579.91	
1261	Equipo de Hogar / Alojamiento	0.00	351,670,769.95	
1262	Libros, Revistas y Otros Coleccionables	1,617,551.46	1,266,468.21	
1265	Herramientas Mayores	0.00	34,543,015.13	
1266	Equipo para Laboratorio No Médico	7,676,478.07	14,573,558.29	
2161	Fondos en Fideicomiso por Pagar	0.00	1,547,369,387.27	
2181	Fideicomiso por Pagar de Ejercicios Anteriores	229,038,013.24	515,428,105.43	
2211	Deudas de Largo Plazo	1,737,208,599.98	3,639,235,143.84	5
2231	Otros Pasivos no Corrientes	341,929,301.44	1,262,737,552.24	
<b>Disminuciones</b>				
		30,364,878,161.49	33,578,579,323.74	
1123	Préstamos al Sector Privado de Corto Plazo	5,679,500.00	0.00	
1141	Fondos en Fideicomiso	4,415,055,325.16	6,959,277,558.84	6
1211	Títulos y Valores a Largo Plazo	309,352,016.66	3,230,992,879.55	
1212	Patrimonio Neto de Instituciones Descentralizadas y Empresas Públicas	8,452,992,440.45	8,697,895,867.45	7



Secretaría de Finanzas

REPÚBLICA DE HONDURAS  
ADMINISTRACIÓN CENTRAL  
ESTADO DE FLUJOS DE EFECTIVO  
AL 31 DE DICIEMBRE DE 2019-2018



(Valores en Lempiras)

Código	Descripción	Ejercicio Actual 31/12/2019	Ejercicio Anterior 31/12/2018	Nota
1215	Préstamos a Instituciones del Sector Público de Largo Plazo	1,438,127,470.98	483,195,429.51	8
1221	Fondos de Conversión de Deuda	430,533.64	0.00	
1231	Tierras y Terrenos	170,906,723.54	125,776,753.12	
1232	Edificios	194,028,818.94	96,683,818.96	
1233	Viviendas para el Personal	10,574,190.00	0.00	
1235	Instalaciones	14,412,754.73	0.00	
1241	Equipos de Oficina	366,956,785.91	0.00	
1242	Equipos Médicos y Sanitarios	131,302,555.87	43,038,112.81	
1243	Equipos Educativos y Recreativos	750,029,714.57	0.00	9
1244	Equipos de Transporte	203,969,807.40	143,047,743.05	
1245	Equipos de Producción	492,442,072.81	61,490,944.64	
1246	Equipos de Comunicaciones	72,882,934.28	0.00	
1247	Equipos de Informática	506,640,421.01	180,445,977.97	10
1248	Equipo de Seguridad	9,645,815.95	320,168,380.72	
1249	Equipo de Uso Militar no Bélico	209,568,315.70	61,462,718.70	
1251	Activos Biológicos	600,000.00	1,200,000.00	
1261	Equipo de Hogar / Alojamiento	261,742,320.32	0.00	
1265	Herramientas Mayores	20,883,382.15	0.00	
1273	Obras Hidráulicas	0.00	12,233,120.50	
1274	Carreteras, Calles y Puentes	159,730,100.75	76,770,948.18	
1281	Construcciones y Mejoras de Bienes de Dominio Privado	1,747,413,736.46	1,079,499,720.76	11
1282	Construcciones y Mejoras de Bienes de Dominio Público	4,771,523,836.14	6,228,187,028.19	12
1291	Activos Intangibles	363,882,569.46	135,399,900.42	
1311	Tierras y Terrenos en Concesión	0.00	12,000.00	
1354	Carreteras, Calles y Puentes en Concesión	74,149,277.29	455,601,065.53	
1371	Construcciones en Concesión	2,470,199,105.98	5,186,199,354.84	13
2161	Fondos en Fideicomiso por Pagar	2,739,755,635.34	0.00	14
Flujos Netos de Efectivo por Actividades de Inversión		-27,424,137,940.13	-26,025,483,836.94	
<b>FLUJOS DE EFECTIVO POR ACTIVIDADES DE FINANCIAMIENTO</b>				
<b>Incrementos</b>		<b>28,717,596,030.25</b>	<b>29,968,657,009.95</b>	
2147	Deuda Pública Interna por Pagar de Ejercicios Anteriores	0.00	825.95	
2221	Deuda Pública Interna	9,251,101,858.58	10,994,814,088.81	15
2224	Deuda Pública Externa	11,013,501,731.22	8,441,235,128.58	16
3111	Capital	8,452,992,440.45	8,697,895,867.45	17
3141	Resultados Acumulados de Ejercicios Anteriores	0.00	1,834,711,099.16	
<b>Disminuciones</b>		<b>3,044,264,580.66</b>	<b>1,581,008,799.31</b>	
2116	Deuda Pública Interna por Pagar	0.00	825.95	
2117	Deuda Pública Externa por Pagar	0.00	296,461,400.94	
2124	Préstamos Internos del Sector Privado de Corto Plazo	590.00	0.00	
2125	Financiamientos del Sector Externo de Corto Plazo	3,305,315.26	0.00	
2222	Préstamos Internos del Sector Privado de Largo Plazo	91,198,356.04	29,998,357.11	
2223	Préstamos Internos del Sector Público de Largo Plazo	22,265,400.00	17,580,700.00	
2261	Alivos	1,781,500,561.73	1,199,288,330.80	18
3122	Reservas Fideicomisos	851,074.02	37,679,184.51	
3141	Resultados Acumulados de Ejercicios Anteriores	1,145,143,283.61	0.00	
Flujos Netos de Efectivo por Actividades de Financiamiento		25,673,331,449.59	28,387,648,210.64	
<b>Incremento/ (Disminución) Neta en el Efectivo y Equivalentes al Efectivo</b>		<b>-188,410,251.23</b>	<b>3,041,329,072.01</b>	
<b>Efectivo y Equivalentes al Efectivo al Inicio del Ejercicio</b>		<b>14,078,579,994.31</b>	<b>11,037,250,922.30</b>	
<b>Efectivo y Equivalentes al Efectivo al Final del Ejercicio</b>		<b>13,890,169,743.08</b>	<b>14,078,579,994.31</b>	

TEGUCIGALPA M.D.C. 13 DE MARZO DE 2020

FIRMA:

NOMBRE:

CONTADORA GENERAL DE LA REPÚBLICA



## **INFORME EJECUTIVO SOBRE LOS ESTADOS FINANCIEROS DE LA ADMINISTRACIÓN CENTRAL AL 31 DE DICIEMBRE DE 2019**

La Contaduría General de la República de conformidad al Artículo No. 100 de la Ley Orgánica del Presupuesto tiene la atribución de preparar los Estados Financieros de la Administración Central, lo que permite comprender el comportamiento de las finanzas y el resultado de cada período.

Los Estados Financieros se presentan en forma comparativa, permitiendo el análisis de los saldos contables entre el ejercicio actual y el ejercicio anterior. Con relación a la transparencia fiscal y la estandarización, la Contaduría General de la República está en el proceso de implementación de las Normas Internacionales de Contabilidad para el Sector Público (NICSP), en el que la información cuantitativa y cualitativa se enriquece cumpliendo los estándares para mejorar la transparencia fiscal.

Al 31 de diciembre de 2019, observamos que la cuenta de Bancos no cumple al 100% con el principio de Caja Única ya que existen cuentas especiales administradas por la Dirección General de Crédito Público, que corresponden a diversos Proyectos, por un monto de L. 5,416,697,839.96, que representa un 39% del saldo de esta Cuenta Contable.

En las Cuentas por Cobrar Corrientes está la subcuenta Anticipos a Instituciones, que registra los valores otorgados a las Instituciones Públicas para que posteriormente se liquiden haciendo una posterior afectación presupuestaria en el ejercicio que se otorgan; sin embargo, existen saldos provenientes de Ejercicios Anteriores por un monto de L. 219,282,565.98.

Los Fondos en Fideicomisos reflejan un saldo del L. 27,774,920,727.49 expresado en la Administración Central como inversión financiera, de acuerdo a los Estados Financieros remitidos por los bancos fiduciarios.

En cuanto a la Propiedad, Planta y Equipo no concesionado existen Instituciones que no han completado el inventario físico inicial y no concluyeron sus conciliaciones; por lo tanto, los valores expresados en los Estados Financieros corresponden a cifras acumuladas al 31 de diciembre de 2019, a través de la ejecución de su presupuesto, y la carga parcial de inventarios iniciales al cierre del ejercicio fiscal 2019.

El saldo de la deuda pública del Gobierno Central de Honduras alcanzó un monto de L. 307,499,082,091.17 lo que representa un aumento de 7.66% con respecto al año anterior, mismo que generó el pago de intereses anuales de L. 19,634,404,158.52 incrementándose en un 11.52% con relación al año anterior.

En cuanto a los Ingresos totales, hubo un incremento de 2% con relación al 2018, correspondiente a las recaudaciones tributarias y no tributarias. Los egresos se incrementaron en 4.88% con relación a los egresos del mismo período en el Ejercicio fiscal 2018, específicamente por incremento en los gastos de consumo y las transferencias realizadas al sector público.

El resultado del Período de enero a diciembre de 2019 presenta un resultado positivo de L. 1,498,810,759.25 como resultado del aumento en los ingresos y su relación con los gastos del periodo presentado.

## **RESOLUCIÓN No. CGR-003-2019**

Tegucigalpa, M.D.C, 01 de marzo de 2019

### **LA CONTADURÍA GENERAL DE LA REPUBLICA**

**CONSIDERANDO:** Que mediante Decreto Legislativo No. 83-2004 se aprobó la Ley Orgánica del Presupuesto y a través de Acuerdo Ejecutivo No. 0419 de fecha 10 de mayo de 2005 se aprobó el Reglamento de Ejecución General de esta Ley Orgánica.

**CONSIDERANDO:** Que el Artículo 102 de la citada Ley establece que la Contaduría General de la República es el Órgano Técnico Coordinador del Subsistema de Contabilidad Gubernamental, responsable de dictar normas y procedimientos técnicos de obligatorio Cumplimiento por los Órganos que tengan a su cargo el registro contable de las operaciones económico- financieras y patrimoniales de las dependencias del Sector Público.

**CONSIDERANDO:** Que es necesario definir un marco contable con estándares internacionales para la elaboración y presentación de la información financiera y patrimonial de las instituciones del Sector Público que por sus actividades específicas deban adoptar las Normas Internacionales de Contabilidad del Sector Público (NIC-SP)

**CONSIDERANDO:** Que el Artículo 4 de la Ley Orgánica del Presupuesto, establece la Conformación del Sistema de Administración Financiera entre los que incluye el Subsistema de Contabilidad, asimismo establece que la Secretaría de Finanzas ejercerá la rectoría del Sistema de Administración Financiera del Sector Público y la coordinación de cada Subsistema estará a cargo de la dependencia de dicha Secretaría que se determina en la Ley.

**CONSIDERANDO:** Que el objetivo de las políticas contables Generales aplicadas al Sector Publico de Honduras, constituyen un conjunto de conceptos básicos y regla para el registro contable y presentación en la adopción de las NICSP y NIIF para las Empresas Publicas, para lo que se clasifican y se definen los requerimientos de información de las Instituciones del Sector Publico; como las definiciones y reconocimiento de los activos, pasivos, patrimonio, ingresos y gastos del Gobierno General de carácter obligatorio.

### **POR TANTO:**

En aplicación de los Artículos 4 y 102 de la Ley Orgánica del Presupuesto

### **RESUELVE:**

**PRIMERO.-** Aprobar las políticas Contables Generales del Sector Publico de Honduras



## **1. CONTENIDO DE LA POLITICA**

### **1. 1 Entidades para las cuales las políticas son pertinentes**

El Sector Público no financiero conformado por el Gobierno General que está integrado por el Sector Gobierno Central y los Gobierno Locales. El Gobierno Central conformado por el sub sector de la Administración Central que lo conforma el Poder Ejecutivo, el Poder Legislativo, el Poder Judicial y los Órganos Constitucionales sin adscripción específica como el Ministerio Público, el Tribunal Supremo Electoral (TSE), Tribunal Superior de Cuentas (TSC), la Procuraduría General de la República (PGR), así como los demás entes públicos de similar condición jurídica; y el subsector de las Instituciones Descentralizadas no Empresariales.

Las Instituciones de la Administración Central y las Instituciones Descentralizadas según lo aplica la norma internacional de contabilidad para el sector público (NICSP 6) a las entidades controladas, entidades controladas conjuntamente y asociadas en los estados financieros separados de una entidad controladora, un partícipe o un inversor así mismo aclara la norma que no serán aplicadas a las que conforme son consideradas como Empresas Publicas Financieras y no Financieras que se regirán por Normas Internacionales de Información Financiera(NIIF): BCH,BANADESA, BANPROVI, INJUPEMP, IMPREMA, IPM, INPREUNAH, IHSS y las demás Instituciones Financieras del Gobierno si surgieren, así como también las Empresas Publicas como ser ENEE, HONDUTEL, SANAA Y ENP.

### **1.2 Entidad que presenta información financiera**

Secretaría de Estado en el Despacho de Finanzas - SEFIN, en su condición de Órgano Rector, a través de la Contaduría General de la República - CGR, como Órgano Técnico Coordinador del Subsistema de Contabilidad Gubernamental, emitirá las normas técnicas, manuales y demás disposiciones que regirán el proceso contable utilizando las correspondientes Normas Internacionales de Contabilidad, produciendo la información financiera de la Administración Central conforme a Normas Internacionales para el Sector Publico (NICSP) y la recopilando de los otros entes del sector publico información que estará fundamentada por Normas Internacionales de Información Financiera (NIIF) y Normas Internacionales para el Sector Publico ( NICSP), requeridos para la presentación de los Estados Financieros Consolidados del Sector Público

La información contable del sector público se expone en los "Estados Financieros con propósitos de Información General", los que deben ser preparados sobre la base contable del devengado, destinados a cubrir las necesidades de información de los usuarios.

### **1.3 Periodo Contable**

El periodo contable será del **1 enero al 31 de diciembre de cada año** según el artículo No. 8 de la Ley Orgánica del Presupuesto.

Este corresponde al tiempo máximo en el que periódicamente el ente contable, debe medir y analizar los resultados presupuestarios y patrimoniales de la gestión.- el periodo contable se inicia el 1 de enero y concluye el 31 de diciembre de cada año, al final del cual se hará el proceso de cierre anual, debiendo tener siempre la misma duración para ser comparables.- se podrán solicitar informes contables periódicos del sistema contable, de acuerdo con las necesidades o requerimientos del órgano rector, sin que esto signifique la ejecución de un cierre.

### **1.4 Base de acumulación (o devengo) utilizada**

Los estados financieros son preparados sobre la base del método de devengado completo ya que las Normas Internacionales de Contabilidad requieren de su efectiva aplicación.- de acuerdo con esto, los efectos de las transacciones se deben reconocer en la medida en que van generando el derecho a percibir un ingreso o la obligación de pagar por un gasto o desembolso, y no cuando se perciban o paguen efectivamente.- por ello, las transacciones y otros hechos se registran en los libros contables y se reconocen en los estados financieros de los ejercicios con los que guardan relación.- los elementos reconocidos según la base contable de acumulación (o devengo) son: activo, pasivo, patrimonio neto, ingresos y gastos.

### **1.5 Supuesto de empresa en existencia**

Los estados financieros deben ser preparados sobre la base del principio de Negocio en Marcha, o sea considerando que el ente contable está en funcionamiento y que continuará sus actividades de operación financiera dentro de un futuro previsible los cuales serán consistentes con las políticas contables de la Administración del Sector Público, en aplicación de la norma internacional de contabilidad apropiada.

### **1.6 Base de medición**

La base de medición deberá aplicarse según la Norma Internacional de Contabilidad apropiada para cada uno de los componentes de los Estados Financieros.

Una posición importante para la afirmación de cada elemento es que posea un costo o valor que pueda ser medido de tal forma que no afecte la credibilidad de la información contenida en los Estados Financieros.

### **1.7 Aplicación de la importancia relativa**



Políticas contables son desarrolladas en base a un concepto de materialidad, considerando la importancia relativa (si es material) y deberá aplicarse según la Norma Internacional de Contabilidad apropiada para cada uno de los componentes de los Estados Financieros.

Lo anterior con el fin de que la información contable tenga influencia sobre las decisiones económico-financieras de los usuarios, de manera que los conduzca a evaluar y/o corregir las operaciones pasadas, presentes o futuras, como por ejemplo la información existente sobre el nivel actual y la estructura de los activos y pasivos gubernamentales en el marco de la capacidad del ente para su administración y posibles reacciones ante situaciones adversas. En el mismo sentido, puede resultar de gran relevancia el análisis de la información contable en su relación con la presupuestaria y de ambas con la planificación económica del Gobierno.

### **1.8 Explicación de los Cambios en las Políticas Contables**

Todo cambio en las políticas contables le corresponderá realizarlo a la Secretaría de Finanzas a través del órgano rector que es la Contaduría General de la República como el único ente autorizado para realizar dichos cambios.

Los cambios en las Políticas Contables del Sector Público, se darán solo cuando sea requerido por las NICSP para aquellas instituciones que se rijan por estas normas o en el caso de las entidades clasificadas como Empresas Públicas en donde dichos cambios de las políticas contables se regirán por las Normas Internacionales de Información Financiera (NIIF), en ambos casos dichos cambios deberán ser claramente reflejados en los estados financieros proveyendo información más fiable y relevante sobre los efectos de las transacciones, otros eventos y condiciones en los estados financieros de la entidad.

### **1.9 Eventos luego de la fecha de presentación de informes**

Todo evento conocido subsecuente a la fecha de cierre y previo a la presentación de los informes financieros deberá ser expresado cuando este sea relevante y deberá aplicarse según la Norma Internacional Apropiada para cada uno de los componentes de los Estados Financieros.

### **1.10 Determinación del Costo a los efectos de la presentación de información financiera**

La determinación del costo para efectos de la presentación de los Estados Financieros se hará conforme a la aplicación de la Norma de Contabilidad Apropiada para cada uno de los componentes de los Estados Financieros.

Se trata de presentar la información contenida en los Estados Financieros, es decir; que debe ser fácilmente entendible para los usuarios, suponiendo que los mismos tienen un conocimiento razonable de las operaciones gubernamentales y de su exposición contable.

Así mismo para efectos de la presentación fiable de la información financiera, no se debe excluir de los Estados Financieros la información sobre asuntos complejos simplemente por considerar que puede resultar demasiado difícil para algunos usuarios su comprensión.

### **1.11 Transacciones entre las entidades del Sector Público**

Toda política de manejo de transferencias y transacciones entre las Instituciones del Estado esta establecidas en las Disposiciones Generales del Presupuesto General de la Republica de cada año.- Las políticas de las transacciones entre entidades del sector público son regidas y aplicadas bajo Normas Internacionales de Contabilidad.- se deben registrar todas las transacciones institucionales que tengan afecto económico-financiero, sean operaciones presupuestarias o no presupuestarias y tengan o no efecto monetario.

### **1.12 Presentación de Informes de Presupuesto**

La Contaduría General de la República, centralizará la información para la elaboración del informe para la rendición de cuentas, que incluye la preparación de la Liquidación del presupuesto preparado por la Dirección General de Presupuesto.

La norma NIC-SP 24 requiere que se incluya una comparación de los importes del presupuesto inicial y final así como de los importes reales que surgen de la ejecución del mismo en los estados financieros de las entidades a las que se les requiere, o que eligen poner a disposición pública su presupuesto aprobado y por ello, tienen la obligación pública de rendir cuentas y revelación de una explicación sobre las razones de las diferencias materiales entre el presupuesto inicial y final como de los importes ejecutados. Los requerimientos de esta norma tienden a asegurar que las Entidades del Sector Público cumplan con sus obligaciones de rendición de cuentas y un aumento del grado de transparencia de sus estados financieros al demostrar el cumplimiento del presupuesto aprobado.

## **2. CONSOLIDACION**

### **2.1 Consolidación de los Estados Financieros de las Entidades**

La consolidación se llevara a cabo a nivel del sector público, lo cual implica las eliminaciones de las transacciones y tenencias de saldos entre la Administración Central, Instituciones Descentralizadas, Empresas Públicas Financieras y no Financieras, y otras entidades, como si constituyeran una sola entidad económica, con el propósito de evitar la



doble presentación de transacciones de activos, pasivos, ingresos y gastos.

La responsabilidad de la preparación de los Estados Financieros Consolidados del Sector Público en su conjunto, está a cargo de la Contaduría General de la República, sobre la base de la información obtenida del Sistema de Administración Financiera Integrada (SIAFI) y los Estados Financieros suministrados por: las Instituciones Descentralizadas, las Empresas Públicas Financieras y No Financieras y Gobiernos Locales.

Al elaborar los estados financieros consolidados, se combinaran los estados financieros de la entidad controladora y sus controladas, línea a línea, agregando las partidas que representen activos, pasivos, patrimonio neto, ingresos y gastos de contenido similar.

Las operaciones de consolidación a efectos de elaborar los estados financieros consolidados: se debe eliminar el valor en libros la inversión de la controladora en cada entidad controlada, así como la porción de patrimonio neto de cada una de dichas entidades controladas que pertenece a la entidad controladora; se debe identificar, si los hubiere, los interés minoritarios en los resultados del periodo de las entidades controladas consolidadas; identificar, si los hubiere, los interés minoritarios en los patrimonios netos de las entidades controladas consolidadas, separadamente de los patrimonios netos de la entidad controladora.

Se eliminaron en su totalidad los saldos y transacciones entre entidades pertenecientes a una misma entidad económica, incluyendo ingresos por ventas y transferencias producto de una asignación u otra autorización presupuestaria, gastos y dividendos o distribuciones similares.- los saldos transacciones, ingresos y gastos entre entidades que pertenecen a la entidad económica deberán ser eliminados completamente.

Los resultados que se deriven de las transacciones dentro de la entidad económica que se hayan reconocido como activos, tales como los inventarios y activos fijos se eliminaron en su totalidad.

Las pérdidas dentro de la entidad económica pueden indicar la existencia de un deterioro en el valor, que se exigirá su reconocimiento en los estados financieros consolidados

Los Estados financieros de la entidad controladora y los estados financieros de sus controladas, utilizados para la elaboración de los Estados Financieros Consolidados, tendrán la misma fecha de presentación. De no ser así, las entidades controladas, deberán ajustar la fecha de sus Estados Financieros al de la entidad controladora.

### **3. DEFINICIONES Y RECONOCIMIENTOS DE ACTIVOS, PASIVOS Y PATRIMONIOS.**

Establece la presentación de activos y pasivos “Corrientes y no Corrientes”. Permite la presentación en base de liquidez únicamente si la información es fiable y más relevante.

Cuando una entidad suministre bienes o servicios dentro de un ciclo de operación claramente identificable, es útil la separación de la clasificación de “Corrientes y no Corrientes”.

Las partidas que no cumplen con la definición de “Corriente” se clasificarán como “No Corriente”

#### **3.1 Activo**

Los activos se definen como los recursos controlados por las entidades del Sector Público como consecuencia de hechos pasados y de los cuales se espera que fluyan a estos beneficios económicos futuros o de potencial de servicio.

Los activos se reconocen con fines de presentación de información financiera solo cuando cumplen con todos los elementos de esta definición y con los criterios de reconocimiento para activos.- Un activo se incluirá en los montos que aparecen en el estado de situación financiera cuando es probable que los beneficiarios representados en el activo se materialicen o pasen a la entidad y el activo tenga un costo u otro valor que se pueda medir de un modo fiable.

Una entidad presentará sus activos dentro de la estructura de Estado de Situación Financiera como “Activos Corrientes” y “Activos No Corrientes”, así mismo como sus pasivos corrientes y no corrientes como categorías separadas dentro de este estado financiero, de acuerdo a las NICSP y NIIF; excepto cuando la presentación basada en el grado de liquidez proporcione, una información relevante que sea más fiable.- Cuando se aplique tal excepción, todos los activos y pasivos se presentarán atendiendo, en general, al grado de liquidez.

##### **3.1.1 Activos Corrientes**

Independientemente del método de presentación adoptado, una entidad revelará para cada línea de partida de activo y pasivo, que se espere recuperar o cancelar: (a) dentro de los doce meses posteriores a la fecha sobre la que se informa y (b) después de este intervalo de tiempo, el importe que se espera recuperar o cancelar, después de transcurridos estos doce meses

Un activo deberá clasificarse como corriente cuando satisfaga algunos de los siguientes criterios:



- a) Se espera realizar, o se mantiene para vender o consumir, en el transcurso del ciclo normal de la operación de la entidad;
- b) Se mantiene fundamentalmente para la negociación;
- c) Se espera realizar dentro de los 12 meses posteriores a la fecha sobre la que se informa;
- d) Es efectivo u otro medio equivalente de efectivo (tal y como se define en la NICSP 2 "Estado de Flujos de Efectivo"), cuya utilización no esté restringida, para ser intercambiado o usado para cancelar un pasivo, al menos dentro de los doce meses siguientes a la fecha sobre la que se informa.

Como activos corrientes se incluyen activos (tales como las cuentas por cobrar por impuestos, servicios suministrados, multas, honorarios, reglamentarios, existencias e ingresos devengados

Provenientes de inversiones), que se realizan, consumen o venden como parte de ciclo normal de operaciones aun cuando no se haya previsto su realización dentro de los doce meses posteriores a la fecha sobre la que se informa.- Los activos corrientes también incluyen activos que se mantienen fundamentalmente para negociación (en las normas contables nacionales e internacionales pertinentes que traten el reconocimiento y medición de los instrumentos financieros pueden encontrarse guías sobre la clasificación de activos financieros) y la parte corriente de los activos financieros no corrientes.

### **3.1.2 Activos no Corrientes**

Son todos aquellos que no son considerados como corrientes. – Estos se esperan recuperar pasados los doce meses posteriores a la fecha de la que se informa.

## **3.2 Pasivos**

Los pasivos son obligaciones presentes de las entidades públicas que surgen de hechos pasados, y cuya liquidación se espera represente para las entidades un flujo de salida de recursos que incorporen beneficios económicos o un potencial de servicios.

Los pasivos se clasificarán como Corrientes y No Corrientes.

### **3.2.1 Pasivos Corrientes**

Un pasivo será considerado como corriente si se espera que se liquide dentro de los doce meses posteriores a la fecha en que se informa.- Así mismo serán considerados como corrientes aquellos que cumplan con lo siguiente:

- a) Se espera liquidar en el ciclo normal de la operación de la entidad

- b) Se mantenga fundamentalmente para negociación;
- c) La entidad no tenga derecho incondicional para aplazar la cancelación del pasivo durante al menos, doce meses siguientes a la fecha sobre la que se informa;
- d) Si una entidad tuviera la expectativa y, además, la facultad de renovar o refinanciar una obligación al menos durante los doce meses siguientes a la fecha sobre la que se informa, de acuerdo con las condiciones de financiación existentes, clasificará la obligación, no exigir el pago como consecuencia del incumplimiento.
- e) Si una entidad incumple un compromiso adquirido en un contrato de préstamo a largo plazo antes de la fecha sobre la que se informa, con el efecto de que el pasivo se haga exigible a voluntad del otorgante hubiera acordado, después de la fecha sobre la que se informa y antes de que los estados financieros hubieran sido autorizados para su publicación, no exigir el pago como consecuencias del incumplimiento.

### **3.2.2 Pasivos no Corrientes**

Un pasivo se clasificará como no corriente, incluso si tiene un plazo de doce meses si la entidad espera y tiene la facultad de refinanciar por un período mínimo de doce meses a partir de la fecha de presentación de informe.

Cuando los pasivo no satisfagan los criterios de "Pasivos Corrientes" serán considerados como "Pasivos no Corrientes".- De igual manera parte de los que se esperan cancelar pasados los doce meses posteriores a la fecha de la que se informa, serán considerados como no corrientes:

- a) Cuando la entidad tiene, de acuerdo con las condiciones del prestamos existente la facultad para refinanciar o renovar las correspondencias obligaciones durante al menos, los doce meses siguientes al periodo sobre el que se informa;
- b) Los pasivos financieros a largo plazo se convierten en exigible de forma inmediata porque la entidad haya incumplimiento una condición del contrato de préstamo, ya sea en la fecha del balance o antes de la misma, el pasivo se clasifique como corriente en la fecha que se informa aun cuando, tras esa fecha, y antes de que los estados financieros sean autorizados para su publicación, el prestamista hubiera acordado no exigir el pago como consecuencias del incumplimiento.
- c) Si el prestamista hubiese acordado, en la fecha en que se informa, conceder un periodo de gracia que finalice al menos doce meses después de esta fecha, dentro de cuyo plazo la entidad puede reclasificar el incumplimiento y durante el cual el prestamista no puede exigir el reembolso inmediato.



### **3.3 Activos Netos/ Patrimonio Neto**

Es el término que se usa para referirse al “PATRIMONIO” de la entidad gubernamental “Activos Netos/ Patrimonio Neto” que se refiere a la medida residual resultante en el estado de situación financiera (Activo menos Pasivo)- Considerando que las NICSP permiten la utilización de otros términos en lugar de “Activos Netos/Patrimonio Neto” con la condición de que su significado quede claro, en estas políticas se podrán usar tanto el término “Activos Netos/ Patrimonio Neto”

Como también el término “Patrimonio Neto” para referirse al Patrimonio o lo común y anteriormente conocido como Capital.

Los activos netos/patrimonio neto pueden ser positivos o negativos según las cifras resultantes de la porción residual de los activos de la entidad, una vez deducidos todos sus pasivos.

#### **3.3.1 Composición del Patrimonio y los Activos Netos**

Los componentes de los activos netos/patrimonio neto se desagregan en capital aportado, los resultados acumulados y cualquier reserva.

#### **3.3.2 Capital Aportado**

El capital aportado será igual al total acumulado, a la fecha sobre la que se informa, de las contribuciones de los propietarios menos las distribuciones realizadas a los mismos.

#### **3.3.3 Superávit o déficit acumulado**

En algunas empresas son conocidas como Utilidades Acumuladas pero, para el ente gubernamental por su naturaleza se define como “Superávit o Déficit Acumulado”; son los resultados acumulados por la entidad gubernamental en sucesivos ejercicios incluyendo el actual, que forman parte integrante del patrimonio neto.

#### **3.3.4 Reserva de Revaluación de activos**

Cuando se incrementa el importe de un activo en libros como consecuencia de una revaluación, tal aumento debe de ser acreditado directamente a una cuenta de reservas por revaluación:-No obstante el incremento se reconocerá en el resultado en la medida en que se suponga una reversión de una disminución por devaluación de la misma clase de activos, que fue reconocida previamente en el resultado.

La revaluación no es necesario que se realice cada año siempre y cuando el importe en

libros no difiera significativamente del que se habría determinado en la fecha de los estados financieros.

### **3.3.5 Reserva de Moneda Extranjera**

Son activos líquidos en moneda extranjera que mantiene el Banco Central de Honduras constituyendo un instrumento de apoyo a la política monetaria y cambiaria en el cumplimiento del objetivo de velar por la estabilidad de la moneda y el normal funcionamiento de los pagos internos y externos.- Los activos de reserva comprenden aquellos activos externos bajo control de la autoridad monetaria, la cual puede disponer de ellos de inmediato para refinanciar directamente los desequilibrios de la balanza de pagos, y para regular indirectamente la magnitud de dichos desequilibrios.

## **4. RECONOCIMIENTO DE INGRESOS Y GASTOS**

### **4.1 Definición y reconocimiento de Ingresos**

Ingreso es la entrada bruta de beneficios económicos o potencial de servicio habida durante el periodo sobre el que se informa, siempre que tal entrada de lugar a un aumento en los activos netos/patrimonio, que no esté relacionado con las contribuciones de los propietarios.

#### **No cumplen la definición de Ingresos:**

- a) Los montos recibidos como agente del gobierno u otra organización gubernamental, o por cuenta de terceros, los que no son beneficios económicos o potenciales de servicios que fluyan en la entidad y no resultan en un incremento del activo o disminución del pasivo sino, en todo caso, a ambas cosas al mismo tiempo.- Por lo tanto, tales entradas de flujos de efectivo se excluirá de los ingresos.
- b) Las entradas de flujos de efectivo procedentes de operaciones de financiación, principalmente los préstamos, los que no cumplen con la definición de ingresos porque implica un cambio del mismo importe tanto en los pasivos como en los activos y por lo tanto, no tienen ningún impacto en el patrimonio neto.

Los ingresos pueden ser con contraprestación y sin contraprestación.

Las transacciones con contraprestación son transacciones en las cuales una entidad recibe activos o servicios, o tiene pasivos cancelados, y proporciona a cambio un valor aproximadamente igual (principalmente el efectivo, bienes, servicios o uso de los activos) directamente otra entidad.

Las transacciones sin contraprestación son transacciones que no son transacciones con contraprestación.- En una transacción sin contraprestación, una entidad recibe valor de otra entidad sin recibir un valor aproximadamente igual directamente a cambio.



## 4.2 Definición y Reconocimiento de Gastos

Gastos son las deducciones de los beneficios económicos o potencial de servicio, acaecidos durante el ejercicio sobre el que se informa y que toman de flujos de salida o consumo de activos o incrementos de pasivos, produciendo una disminución en los activos netos/patrimonio neto, distintos a los relacionados con distribuciones que pudiesen realizarse y que puedan disminuir el capital integrante del patrimonio.

El estado reconoce un gasto de sus resultados cuando ha surgido un decrecimiento de los beneficios económicos o potencial de servicios futuros, relacionados con un decremento de los activos o un incremento de los pasivos.- Un gasto será reconocido cuando se tenga la obligación o se haya consumido, agotado o realizado el bien.- Este reconocimiento del gasto se determina bajo el método del “Devengo” como lo describe la norma.

### 4.2.1 Clasificaciones a usar dentro de los Estados Financieros

#### Clasificación de gastos

El organismo central definirá las categorías a utilizar en el cuerpo de los estados financieros. Cada entidad que informa identificará los tipos de gastos que incluye cada categoría en base al clasificador presupuestario establecido.

SEGUNDO: La presente resolución entrara en vigencia a partir de su aprobación y es de cumplimiento obligatorio.



**LIC. ANGEL JOSUÉ MONCADA**  
Sub Contador General de la República

## NOTAS AL ESTADO DE SITUACIÓN FINANCIERA Y AL ESTADO DE RENDIMIENTO FINANCIERO DE LA ADMINISTRACIÓN CENTRAL AL 31 DE DICIEMBRE DE 2019

### NOTA 1

#### 1112 Bancos

El Artículo No. 355 de la Constitución de la República y el No. 84 de la Ley Orgánica de Presupuesto contemplan que todos los fondos del Sector Público deberán depositarse en el sistema de Cuenta Única de Tesorería (CUT) que abrirá la Tesorería General de la República en el Banco Central de Honduras.

La Secretaría de Finanzas tiene aperturadas en el Banco Central de Honduras, cuentas en moneda nacional, cuentas en moneda extranjera, cuentas especiales y otras cuentas, administradas por la Tesorería General de la República, para fines específicos y plenamente justificados, y está integrada por las subcuentas:

Código	Descripción	31/12/2019	31/12/2018	Variación
11121	Cuenta Única de la Tesorería (CUT)	7,778,460,143.82	9,786,648,483.59	-2,008,188,339.77
11122	Cuentas en Moneda Nacional	281,331,834.85	654,040,329.89	-372,708,495.04
11123	Cuentas en Moneda Extranjera	140,628,721.84	209,823,642.75	-69,194,920.91
11125	Cuentas Especiales	5,416,697,839.96	3,170,066,604.13	2,246,631,235.83
11128	Otras Cuentas Bancarias	273,051,202.61	258,000,933.95	15,050,268.66
<b>Totales</b>		<b>13,890,169,743.08</b>	<b>14,078,579,994.31</b>	<b>-188,410,251.23</b>

#### 11121 Cuenta Única de Tesorería (CUT)

Tiene como principal propósito racionalizar el manejo de los fondos públicos, mediante la centralización de la liquidez en la Secretaría de Finanzas, permitiendo eliminar recursos ociosos, si los hubiere, derivados de la multiplicidad de cuentas individuales en las instituciones y unidades ejecutoras.

El saldo de la cuenta refleja la disponibilidad de efectivo en moneda nacional y moneda extranjera, en las cuentas bancarias del Banco Central de Honduras, de la Administración

Central, Instituciones Descentralizadas, Empresas Públicas, Universidades y la Alcaldía Municipal del Distrito Central que operan con la CUT.

Las cuentas bancarias que tienen restricción en su uso son las cuentas de las instituciones descentralizadas, empresas públicas, universidades y la alcaldía municipal del distrito central que operan en la Cuenta Única de Tesorería (CUT), que son utilizadas por estas instituciones, y los fondos externos que están registradas en la CUT en dólares que se utilizan por los proyectos mediante traspasos entre cuentas TEC.

Descripción	31/12/2019	31/12/2018	Variación
<b>Saldos en Moneda Nacional</b>			
Administración Central	5,275,032,135.48	7,270,683,758.18	-1,995,651,622.70
Alcaldía Municipal del Distrito Central	0.16	0.16	0.00
Comisión Nacional Pro Instalaciones Deportivas y Mejoramiento del Deporte	7,114,474.83	3,864,236.01	3,250,238.82
Comisión para la Defensa y la Promoción de la Competencia.	2,233,138.82	10,987,022.46	-8,753,883.64
Comité Nacional de Prevención Contra la Tortura, Tratos Crueles, Inhumanos o Degradantes	328,854.66	1,744,473.73	-1,415,619.07
Confederación Deportiva Autónoma de Honduras	602,254.77	327,810.90	274,443.87
Consejo Nacional Supervisor de Cooperativas.	20,457,106.17	16,195,277.87	4,261,828.30
Empresa de Correos de Honduras	5,469,282.41	4,069,744.70	1,399,537.71
Empresa Nacional de Energía Eléctrica	954,560,468.34	80,357,017.87	874,203,450.47
Empresa Nacional Portuaria	18,739,108.61	2,590,418.73	16,148,689.88
Ferrocarril Nacional de Honduras	1,632,964.36	1,285,291.40	347,672.96
Instituto Hondureño de Antropología e Historia	5,013,594.63	8,396,860.40	-3,383,265.77
Instituto Hondureño de Ciencia, Tecnología e Innovación	17,996,640.94	10,969,388.58	7,027,252.36
Instituto Hondureño de Mercadeo Agrícola	13,880,247.94	1,318,408.37	12,561,839.57
Instituto Hondureño de Turismo	152,365,779.93	127,643,365.91	24,722,414.02
Instituto Hondureño para la Prevención y Tratamiento del Alcohol Drogas y Familia	1,356,904.26	1,472,800.90	-115,896.64
Instituto Nacional Agrario	125,491,474.34	88,146,339.93	37,345,134.41
Instituto Nacional de Estadísticas	40,745,681.58	39,115,058.82	1,630,622.76
Instituto Nacional de la Mujer	5,348,842.98	3,504,719.67	1,844,123.31
Servicio Autónomo Nacional de Acueductos y Alcantarillados	26,584,862.38	38,231,149.74	-11,646,287.36
Suplidora Nacional de Productos Básicos	4,389,930.77	4,771,930.56	-381,999.79
Universidad de Ciencias Forestales	73,781,686.37	56,360,175.31	17,421,511.06
Universidad Nacional de Agricultura	146,931,083.98	13,728,053.07	133,203,030.91
<b>Sub Total</b>	<b>6,900,056,518.71</b>	<b>7,785,763,303.27</b>	<b>-885,706,784.56</b>
<b>Saldos en Dólares</b>			
Administración Central	503,317,975.61	1,635,699,521.38	-1,132,381,545.77
Alcaldía Municipal del Distrito Central	0.00	131,080.54	-131,080.54
Consejo Nacional Supervisor de Cooperativas	271,764.70	0.00	271,764.70
Empresa de Correos de Honduras	225,928.00	2,319,240.36	-2,093,312.36

Empresa Nacional de Energía Eléctrica	69,422,531.73	61,750,959.33	7,671,572.40
Empresa Nacional Portuaria	234,949,020.61	228,124,704.28	6,824,316.33
Instituto Hondureño de Ciencia, Tecnología e Innovación	0.00	108,788.28	-108,788.28
Instituto Hondureño de Turismo	28,302,537.54	28,424,152.00	-121,614.46
Instituto Nacional Agrario	77.71	75.12	2.59
Instituto Nacional de Estadísticas	74,810.63	72,321.74	2,488.89
Instituto Nacional de la Mujer	11,129.54	5,108.42	6,021.12
Universidad de Ciencias Forestales	566,366.48	805,008.84	-238,642.36
Universidad Nacional de Agricultura	151.30	377,173.90	-377,022.60
<b>Sub Total</b>	<b>837,142,293.85</b>	<b>1,957,818,134.19</b>	<b>-1,120,675,840.34</b>
<b>Saldos en Euros</b>			
Administración Central	38,617,983.80	39,956,711.11	-1,338,727.31
Empresa Nacional de Energía Eléctrica	1,277,106.26	1,495,527.77	-218,421.51
Empresa Nacional Portuaria	62,245.29	11,520.53	50,724.76
Instituto Hondureño de Turismo	1,303,995.91	1,603,286.72	-299,290.81
<b>Sub Total</b>	<b>41,261,331.26</b>	<b>43,067,046.13</b>	<b>-1,805,714.87</b>
<b>Totales</b>	<b>7,778,460,143.82</b>	<b>9,786,648,483.59</b>	<b>-2,008,188,339.77</b>

La sumatoria de saldos de las Instituciones Descentralizadas, Empresas Públicas, Universidades y la Alcaldía Municipal del Distrito Central que operan con la CUT, debe ser consistente con los saldos de la subcuenta 21313 Fondos de Terceros en la CUT, la diferencia reflejada entre las dos subcuentas se debe a:

1. En la Empresa Nacional de Energía Eléctrica, en la Gestión 2018 se registró un documento de Modificación a la Ejecución del Gasto (F-07) con registro de deducciones, que no generó de forma automática la anulación de la Transferencia entre Libretas (TRL), ocasionando duplicidad financiera.
2. En el Instituto Hondureño de Ciencia, Tecnología e Innovación y en el Instituto Nacional de Estadísticas, se debe a que la Secretaría de la Presidencia, Institución Cabecera de las Instituciones, no registró en el Sistema de Administración Financiera Integrada, los Documentos de Ejecución del Gasto (F-01) por el traslado de los fondos de la Cuenta Especial a las Libretas Operativas de la Cuenta Única del Tesoro; traslados que se realizaron durante la gestión 2019, para Proyectos financiados con Fondos Externos.



Las variaciones se deben a:

### **Libretas en Moneda Nacional**

#### **Aumentos:**

- Por Transferencias entre Cuentas (TEC) otorgadas por las Cuentas Especiales para la ejecución de los Proyectos administrados por las Instituciones del Sector Público.
- Transferencias entre Cuentas (TEC) recibidas de la Cuenta General de Ingresos por concepto de ingresos tributarios y no tributarios.
- Transferencias entre Libretas (TRL) que se realizan de la Libreta principal de la Tesorería General de la República a las Libretas de las Instituciones.
- Depósitos realizados por las Instituciones Descentralizadas que se incorporan a operar con la CUT.

#### **Disminuciones:**

- Por pago de gastos presupuestados por las Instituciones del Sector Público mediante Transferencia Bancaria (TRB).
- Pagos de servicio de deuda interna del sector público.
- Pago de comisiones bancarias mediante débitos de ajuste realizados por TGR y registrados contablemente por las instituciones del sector público, y las comisiones bancarias cobradas por BCH registradas mediante F01 de regularización por la Secretaría de Finanzas.

### **Libretas en Moneda Extranjera**

#### **Aumentos:**

- Transferencias entre Cuentas (TEC) otorgadas por las Cuentas Especiales para la ejecución de los Proyectos administrados por las Instituciones del Sector Público.

- Registro de la Fluctuación cambiaria del tipo de cambio del dólar y otras monedas, con respecto al Lempira.

#### Disminuciones:

- Pagos del Servicio de la Deuda Externa del Sector Público.
- Pagos de honorarios y sueldos del personal de los consulados de Honduras en el Exterior.

#### 11122 Cuentas en Moneda Nacional

Son cuentas recaudadoras habilitadas exclusivamente para la recepción de fondos; contra estas cuentas no se podrá girar ningún pago.

La apertura de estas cuentas es autorizada por el señor ministro y los Subsecretarios de Estado en el Despacho de Finanzas; estas cuentas son solicitadas por las unidades ejecutoras a través de la Dirección General de Crédito Público para la ejecución de programas y proyectos las cuales son administradas por la Dirección General de Crédito Público.

Código	Descripción	31/12/2019	31/12/2018	Variación
11102020000134	Comisión Reguladora de Energía Eléctrica/para Regularizar	10,525,921.63	9,127,172.95	1,398,748.68
11101020000346	Fondos Pro-Fortalecimiento Fideicomiso Corasur Rdo.DGCP	0.00	100,000,000.00	-100,000,000.00
11101020000321	SF Fondos Pro-Fortalecimiento Fideicomiso Corasur	16,177,951.97	16,177,951.97	0.00
11102010000700	Empresa Nacional de Artes Gráficas (ENAG)Para Regularizar	42,470,569.88	50,075,342.40	-7,604,772.52
11102010001057	CENET=Centro Nacional de Educación Para El Traba	1,436,255.74	1,436,255.74	0.00
11102010001081	Cuerpo de Bomberos Cuenta General	0.00	24,817,333.93	-24,817,333.93
11101020001261	Cuenta Especial de Reintegros Programa CRA	0.00	63,692,530.20	-63,692,530.20
11101020001571	TGR-Fondo Especial Para Devolución de Tributos App	17,836,514.37	17,836,514.37	0.00
11101020002217	CSI-Proyecto De Apoyo Al Sector Justicia (Justho) M	992,278.42	1,523,202.22	-530,923.80
11101020002349	SF-Programa. Apoyo Presupuesto Sect. Seg. Aliment. Nutric. Dc	181,467,412.38	356,544,136.16	-175,076,723.78
11102010003203	IHTT Instituto Hondureño Del Transporte Terrestre	6,412,794.21	12,809,889.87	-6,397,095.66
11131348557	CENET-Proyecto Ixchel	4,012,136.25	0.00	4,012,136.25
11101010009766	Universidad Defensa de Honduras para Regularizar	0.00	0.08	-0.08
<b>Totales</b>		<b>281,331,834.85</b>	<b>654,040,329.89</b>	<b>-372,708,495.04</b>

Las variaciones se deben a:

**Aumentos:**

- La cuenta bancaria 11102020000134 Comisión Reguladora Energía Eléctrica para Regularizar, corresponde al ingreso de fondos propios, el 0.25% del monto de la facturación de las empresas distribuidoras de energía eléctrica en base a la Ley General de Industria Eléctrica Artículo 3 inciso g), recursos del 2016 incorporados y no ejecutados.
- La cuenta bancaria 1131348557 CENET-Proyecto Ixchel, corresponde al ingreso por donación externa al Centro Nacional para el Trabajo, desconcentrada de la Secretaría de Educación, por parte de la Agencia Andaluza de Cooperación Internacional para el Desarrollo.

**Disminuciones:**

- La cuenta bancaria 11101020000346 Fondos Pro-Fortalecimiento Fideicomiso Corasur Rdo.DGCP, corresponde a pagos específicos para compromisos del gobierno provenientes de fondos de la cuenta Única de la Tesorería.
- La cuenta bancaria 11102010000700 Empresa Nacional de Artes Gráficas (ENAG) para Regularizar, corresponde a los fondos recibidos por ingresos propios, que fueron regularizados.
- La cuenta bancaria 11102010001081 Cuerpo de Bomberos Cuenta General, para regularizar, corresponde a fondos recibidos por ingresos propios en gestión 2018 que registraron los gastos en 2019.
- La Cuenta Bancaria 11101020001261 Cuenta Especial de Reintegros Programa CRA corresponde a traslado de fondos a la cuenta Única de la Tesorería para realizar pagos específicos.
- La Cuenta Bancaria 11101020002217 CSI-Proyecto De Apoyo Al Sector Justicia,



corresponde a fondos recibidos en donación y registrados los gastos en 2019.

- La cuenta bancaria 11101020002349 Programa Apoyo Presupuestario Sectorial de Seguridad Alimentaria y Nutrición corresponde a las transferencias realizadas a la unidad ejecutora para la ejecución del programa al cual están destinados los fondos de la Unión Europea, mediante donación a través de la Secretaría de Coordinación General de Gobierno.
- La cuenta bancaria 11101010003203 IHTT Instituto Hondureño del Transporte Terrestre corresponde al registro de ingresos por fondos propios del fideicomiso, los cuales se registraron los gastos correspondientes a la gestión 2019.

### 11123 Cuentas en Moneda Extranjera

Estas cuentas bancarias son aperturadas en dólares y sus saldos se presentan en moneda nacional la apertura de estas cuentas es autorizada por el señor Ministro y los Subsecretarios de Estado en el Despacho de Finanzas; estas cuentas son solicitadas por las unidades ejecutoras a través de la Dirección General de Crédito Público para la ejecución de Programas y Proyectos las cuales son administradas por la Dirección General de Crédito Público.

Cuando se crean estas cuentas a través del BCH también la unidad ejecutora solicita a la TGR la creación de libretas en la CUT para realizar los traslados de la cuenta moneda extranjera a esas libretas.

Cuenta	Descripción	31/12/2019	31/12/2018	Variación
11101220000341	CSJ Proyecto de Apoyo al Sector Justicia	7,648,418.37	7,648,418.37	0.00
11101200000670	Fondos Remanentes De Cuentas En Divisas Rdo. DGCP	0.00	0.01	-0.01
11101200002266	TGR-Cuenta En Dólares 2002-2	23,025,366.72	74,514,892.46	-51,489,525.74
11101200003831	SAG-Proyecto PBPR Convenio 3940-0-HO	903,415.47	903,415.47	0.00
11101200006520	Programa De Desarrollo Rural Sostenible Para la Región Sur (EMPRENDESUR) FIDA-816-HN	337,815.81	6,160,899.18	-5,823,083.37
11101200006636	Programa De Mitigación De Desastres Naturales en el Distrito Central	1,321,874.93	13,204,186.72	-11,882,311.79
210000201109912	Fondo Contra Valor 2KR (JAPON)	107,391,830.54	107,391,830.54	0.00
<b>Totales</b>		<b>140,628,721.84</b>	<b>209,823,642.75</b>	<b>-69,194,920.91</b>

Las disminuciones se deben a:

- La Cuenta Bancaria 11101200002266 TGR-Cuenta En Dólares 2002-2, corresponde al traslado de fondos a la cuenta Única de la Tesorería, para realizar pagos específicos.
- La Cuenta Bancaria 11101200006520 SF-Programa de Desarrollo Rural Sostenible para la Región Sur (Emprende sur) FIDA-816-HN, corresponde a las transferencias para la ejecución del proyecto para los cuales están destinados los fondos provenientes del organismo FIDA mediante crédito externo.
- La Cuenta Bancaria 11101200006636 Programa De Mitigación De Desastres Naturales en el Distrito Central, corresponde a las transferencias para el desarrollo del proyecto de reconstrucción de empedrados y obras complementarias en distintos barrios y colonias del Distrito Central y devolución de garantías a las Empresas Constructoras y de Supervisión, con fondos del Banco Centroamericano de Integración Económica (BCIE) mediante crédito externo.

### **11125 Cuentas Especiales**

Se denominan cuentas bancarias especiales porque se aperturan para dar cumplimiento a requisitos de convenios de financiamiento externo reembolsable y no reembolsable, y son aperturadas en dólares americanos y euros. Los titulares de las cuentas bancarias especiales serán la Tesorería General de la República o las Gerencias Administrativas que son Unidades Ejecutoras de Proyectos.

Existirá una cuenta bancaria especial por cada convenio de financiamiento externos suscrito por el Gobierno de Honduras. Cabe mencionar, que, en caso de convenios ejecutados, puede existir más de una cuenta especial.

La apertura de estas cuentas es autorizada por el señor ministro y los Subsecretarios de Estado en el Despacho de Finanzas; estas cuentas son solicitadas por las unidades ejecutoras a través de la Dirección General de Crédito Público para la ejecución de

programas y proyectos las cuales son administradas por la Dirección General de Crédito Público.

Cuenta	Descripción	31/12/2019	31/12/2018	Variación
11101220000242	Contrato de Desendeudamiento y Desarrollo	46,225,402.89	46,680,942.44	-455,539.55
11101220000404	SF-DCI-ALA/2015 369-566 LAIF Proyecto Carreteras Sostenibles.	98,205,221.00	7,550,648.99	90,654,572.01
11102010001065	Tribunal Superior de Cuentas	0.01	0.01	0.00
1110200001812	Fondo de Apoyo para la Reducción de la Pobreza Alivio a la Deuda (HIPC)	315,506,762.15	311,713,252.80	3,793,509.35
11101020001881	Fondo de Apoyo para la Reducción de la Pobreza Alivio a la Deuda (HIPC)	71,227,972.04	52,886,169.35	18,341,802.69
11101020002047	SF-Apoyo Presupuestario al Plan de Nación y a la Estrategia de la Reducción de la Pobreza en los Sectores de Educación y Salud (APERP)	61,294,456.88	61,294,456.88	0.00
11101020002071	Phasing-Out Del Programa De Apoyo A La Seguridad Alimentaria (PASAH)	3,311,792.41	3,311,792.41	0.00
11101020002111	Programa de Apoyo Presupuestario Sectorial Agua y Calidad	87,404,678.66	176,076,728.91	-88,672,050.25
11101020002209	SF-USAID/Proyecto Alianza Corredor Seco 522-0470-M	2,169,364.97	1,339,147.52	830,217.45
11101020002251	Programa de Apoyo Presupuestario al Sector Forestal.	127,711,521.58	427,383,716.06	-299,672,194.48
11101200003009	Fondo Común Cooperantes Plan Todos Con Educación (EFA/FTI) Honduras 2003-2015	5,845,154.33	10,020,605.48	-4,175,451.15
111012000003963	Combate Mal De Chagas Mediante Mejoramiento De Viviendas	1,542,036.69	1,523,495.95	18,540.74
11101200004251	Cuenta Creada Para Cargar El Extracto Bancario	0.00	1,154,482.37	-1,154,482.37
11101200005291	Dirección General De Pesca-2007	4,858,741.83	4,800,322.54	58,419.29
11101200005753	Programa De Informática Escolar En Honduras, Proyecto APRENDE	1,398.53	0.01	1,398.52
11101200005869	Cuenta Especial Crédito 4465-Ho, Proyecto Competividad Rural	0.00	611,227.10	-611,227.10
11101200006121	Programa Sectorial De Agua Y Saneamiento (Primer Préstamo)	0.01	12,217,896.52	-12,217,896.51
11101200006261	Proyecto Infraestructura Rural (PIR) BCIE 1736	6,342,698.56	37,910,591.68	-31,567,893.12
11101200006342	Programa Multisectorial De Emergencia Fortalecimiento Fiscal y Equidad Social BCIE-2045	0.00	13,592,113.60	-13,592,113.60
11101200006571	SF Prevención y Control del Mal de Chagas y LEISHMANIASIS 2088	0.00	13,576,398.77	-13,576,398.77
11101200007101	Programa De Desarrollo Rural Sostenible Para la Región Sur (EMPRENDESUR)	7,164.84	213,452.49	-206,287.65
11101200007111	Programa De Apoyo A La Red De Protección Social	0.00	0.05	-0.05
11101200007128	Fortalecimiento De La Red Hospitalaria Materno Infantil 2743/BL-HO	54.20	53.55	0.65
11101200007136	Programa De Apoyo A La Implementación De La Política Integral de Convivencia y Seguridad Ciudadana	1,762.14	1,740.95	21.19
11101200007160	Programa Multifase De Rehabilitación De Tramos del corredor Turístico del PPP-FASE 1	16,146,308.16	15,952,172.32	194,135.84
11101200007268	Proyecto De Gestión De Riesgos De Desastres	4,717,293.08	16,610,722.56	-11,893,429.48
11101200007276	Proyecto Municipios Más Seguros	471,360.67	9,942.89	461,417.78
11101200007292	Proyecto de apoyo Institucional a Coalianza y la Consolidación de su Cartera de Proyectos.	1,330.78	1,314.78	16.00



11101200007306	Proyecto Protección Social Apoyo Al Programa Bono 10,000-PRAF	0.01	0.01	0.00
11101200007322	Programa De Desarrollo Agrícola Bajo Riego	40,765,750.66	81,405,154.65	-40,639,403.99
11101200007349	Mejoramiento De La Gestión Publica Presupuesto y Crédito	0.01	0.00	0.01
11101200007391	Convivencia y Espacios Seguros para Jóvenes en Honduras.	14,918,402.21	28,260,096.11	-13,341,693.90
11101200007403	Programa De Desarrollo Rural Sostenible Para la Región Sur	20,826,078.20	19,035,968.86	1,790,109.34
11101200007411	Proyecto Construcción Del Corredor Logístico Villa San Antonio, Goascorán, Secciones II Y III	2,562,139.53	3,662,359.03	-1,100,219.50
11101200007438	Programa De Pueblos Indígenas Y Afro Hondureños y Cambio Climático	51,370.63	50,752.97	617.66
11101200007446	Proyecto Municipios Más Seguros	0.01	8,077.80	-8,077.79
11101200007462	SF-Programa de Transporte Público para el Distrito Central	19,706,768.25	0.00	19,706,768.25
11101200007470	Programa De Mejoramiento Del Acceso Y Calidades de Servicios y Redes de Salud	6.65	6.57	0.08
11101200007535	Financiamiento Adicional Proyecto Protección Social	0.00	0.01	-0.01
11101200007543	Programa Umbral	0.01	4,132.48	-4,132.47
11101200007624	Proyecto Competividad y Desarrollo Sostenible del Corredor Fronterizo Sur Occidental Pro-Lenca.	8,833,017.95	13,173,502.06	-4,340,484.11
11101200007632	Donación Concesionaria Vial De Honduras	13,724.65	13,559.63	165.02
11101200007659	Programa De Apoyo A La Gestión Basada En Resultados a Nivel Municipal	0.01	1,560,445.90	-1,560,445.89
11101200007683	Programa de Transporte Público Para El DC. (Trans-450)	0.01	1,354,141.95	-1,354,141.94
11101200007691	Apoyo A La Integración De Honduras En El Mercado Eléctrico Regional	1,643,336.06	12,523,188.55	-10,879,852.49
11101200007705	Programa Salud Mesoamérica 2015	4,004,760.69	3,956,609.28	48,151.41
11101200007713	Proyecto Social de Inclusión de la Educación Superior.	27,668.55	17,849,367.17	-17,821,698.62
11101200007748	SF-Potenciando El Desarrollo Endógeno Con Identidad Territorial	1,339.16	1,323.06	16.10
11101200007829	SF-Organización y Fortalecimiento de La Secretaría de Coordinación General del Gobierno	0.00	845.04	-845.04
11101200007901	SF-Segunda Operación Individual Programa Salud Mesoamérica 2015	0.00	5.84	-5.84
11101200007934	Apoyo al Proyecto de Rehabilitación y Repotencian del Complejo Cañaveral Rio Lindo.	0.01	0.01	0.00
11101200007942	Proyecto de Rehabilitación y Reponesacion al Complejo Hidroeléctrico Cañaveral Rio Lindo.	41,626,178.54	51,489,425.79	-9,863,247.25
11101200007950	Proyecto para el Fortalecimiento Técnico del Congresos Nacional para Legislar en Materia Económica	0.00	0.01	-0.01
11101200008000	Programa de Apoyo al Sistema de Protección Social	25,846,545.60	118,775,381.89	-92,928,836.29
11101200008019	TCM-Financiamiento Adicional para el Proyecto de Protección Social.	0.01	1,622,830.87	-1,622,830.86
11101200008027	Fortalecimiento Institucional Financiero Adicional para el Proyecto de Protección Social.	0.01	13,485,666.89	-13,485,666.88
11101200008043	Proyecto de Carreteras Sostenibles en Honduras	19,311,763.76	62,971,165.36	-43,659,401.60
11101200008051	Programa de Alimentos para el Progreso año Fiscal 2015.	58,206.35	57,506.50	699.85
11101200008061	USAID/Proyecto Alianza Corredor Seco 522-0470-MCA-H/INVEST-H	0.00	5,939,113.09	-5,939,113.09
11101200008086	Proyecto Rehabilitación Vial del Corredor	21,260,699.95	37,807,684.55	-16,546,984.60
11101200008108	Proyecto de Seguridad Alimentaria Corredor Seco	147,947,939.00	135,192,511.69	12,755,427.31
11101200008167	Programa de Infraestructura vial (PIV)	47,684.98	102,995,570.62	-102,947,885.64

11101200008175	Programa de Integración Vial Regional BID 2470 BL-HO	185,316,782.08	199,031,400.30	-13,714,618.22
11101200008191	Proyecto de Fortalecimiento Institucional y Operativo de la Administración Tributaria.	36,681,386.90	69,107,620.12	-32,426,233.22
11101200008205	Programa de Integración Vial Regional BID 2470 BL-HO-2	74,684,052.07	10,259,813.77	64,424,238.30
11101200008213	Proyecto Maximizando el Impacto de Tecnología De La Información y Comunicación en el Sector Educativo.	0.00	613,409.32	-613,409.32
11101200008248	PR. Compensación. Desarrollo. Sostenible. Corredor. Frontera. Sur Occidente.	14,068,861.27	7,603,060.70	6,465,800.57
11101200008256	PR. Comp. Desarr. Sost. Front. Sur Occ. (FMAM PRO-LENCA).	14,662,143.02	5,715,349.70	8,946,793.32
11101200008272	SF-BCIE-2117 Const. Corr. Log. Villa San Antonio, Goascoran El Obispo	115,480,217.59	0.00	115,480,217.59
11101200008280	BCIE-2098 Proyecto Ampliación y Mejoramiento Carretera CA-5	39,430,196.17	58,246,563.26	-18,816,367.09
11101200008302	Apoyo Proceso Negativo Neg. TL. Comercio/CA. Rep. Corea	0.00	193,495.65	-193,495.65
11101200008329	SF. Programa de Integración Vial Regional II BID No. 3	87,567,435.01	128,091,672.39	-40,524,237.38
11101200008337	BID 3723/BL-HO Programa Apoyo Reducción e Inclusión Social Prioridad	57,386,794.49	113,049,693.30	-55,662,898.81
11101200008345	BID 3723/BL-HO Programa Apoyo Reducción e Inclusión Social	40,594,362.26	52,268,385.92	-11,674,023.66
11101200008353	BID3771/BL-HO Proyecto Ciudad Mujer-SEDIS	1,501,449.30	5,435,932.01	-3,934,482.71
11101200008361	BID3771/BL-HO Proyecto Ciudad Mujer-Invest-H	28,483,554.10	41,898,598.74	-13,415,044.64
11101200008371	Proy. Mejora Sistema Gestión Financiera Pública	1,427,079.93	1,651,421.17	-224,341.24
11101200008401	Proyecto de Manejo Sostenible de Bosques No. 3	44,704,297.90	34,898,785.65	9,805,512.25
11101200008418	Apoyo Estrategia Inversión Publica Mediano Plazo	1,091,070.85	1,568,033.03	-476,962.18
11101200008442	Proyecto Apoyo Implementación Plan Alianza Prosperidad de TN/OC-1596	62,520.67	830,595.38	-768,074.71
11101200008450	Proyecto Construcción Coordinación Logística Villa San Antonio Goascorán I y II	126,407,548.53	321,704,216.54	-195,296,668.01
11101200008469	TFOA-4893 Programa Piloto Para la Resil Climática Fase I	8,280,789.44	11,736,440.25	-3,455,650.81
11101200008477	Programa Implementación Política Integral Convenio y Seguridad Ciudadana.	0.00	0.02	-0.02
11101200008493	KFW 2014 67 414 Programa Mejoramiento Infraestructura Escolar Primaria	5,965,421.91	16,383,849.17	-10,418,427.26
11101200008485	SF-IDA 6046-HN Financiamiento Adicional Proyecto	76,676,036.93	50,288,751.89	26,387,285.04
11101200008507	SF-BID-4449/BL Mejoramiento Calidad Educativa.	47,031,686.81	4,394,901.90	42,636,784.91
11101200008515	SF-KFW 2014 67 414 Programa Mejoramiento Infraestructura.	2,277,857.78	1,811,999.32	465,858.46
11101200008523	SF-ATN/OC-16177-HO Apoyo Fortalecimiento Sistema Nacional Ciencia Tecnología e Innovación	468,162.80	806,045.08	-337,882.28
11101200008566	SF-ATN/OC-16427-HO Proy. Apoyo plan Estrateg. Acceso	3,151,309.20	0.00	3,151,309.20
11101200008582	Apoyo Financiero Por emisión de Salvoconductos	14,392,998.75	12,169,886.78	2,223,111.97
11101200008590	2000001838 proyecto Fortalecimiento de las Capacidades de la Unidad Administradora de Proyectos de la SAG	2,020,722.83	0.00	2,020,722.83
11101200008604	No. 4581/BL-HO (FHIS) Programa de Convivencia Ciudadana y Mejoramiento de Barrios	46,673,340.93	38,942,080.00	7,731,260.93
11101200008612	No. 4518/BL-HO (SS) Programa Convivencia Ciudadana y Mejoramiento de Barrios	128,385,069.21	21,904,920.00	106,480,149.21
11101200008620	Grt/He-14662-Ho Programa Salud Mesoamérica 2015 Honduras	8,962,518.23	0.00	8,962,518.23

11101200008655	SF-DI-78/2018 Ayuda Emergencia Efecto Sequia y Escases	0.00	6,084,700.00	-6,084,700.00
11101200008671	SF-GRT-HE-16838-HO P. Salud Mesoamerica 2015 Hond.	2,971,343.13	0.00	2,971,343.13
11101200008681	SF BCIE-2156 Programa Rehabilitación Vial Corredor Occidente Tramos Entrada Copan	14,455,637.18	19,137,864.71	-4,682,227.53
11101200008728	SF-China Taiwán Comisión Transferencia del Sistema Nacional de Salud.	11,038,185.73	4,607,334.84	6,430,850.89
11101200008779	SF-BID NO. GRT/SX-16864 MERC. ELEC. REG. Y ACCE. ENERG	55,713,366.04	0.00	55,713,366.04
11101200008787	SF-BID NO. GRT/SX-17123-HO ELECTRIF. RURAL EN LUGARES	2,618,035.35	0.00	2,618,035.35
11101200008817	SF NO. ATN/SX-16689-HO APOYO DESARR. SOSTE. ENERGIA	1,624,095.14	0.00	1,624,095.14
11101200008825	SF-4619/BL-HO PROG. MEJORA GEST. CALID. SERV. SALUD M	46,973,293.98	0.00	46,973,293.98
11101200008833	SF-CHINA-TAIWAN: PROG. DE PROMOCIÓN DE PAZ Y CONV.	27,098,500.00	0.00	27,098,500.00
11101200008841	SF-ATN/OC-17135-HO PROY. REVIT. ECON. DESAR. BARRIOS	1,231,750.00	0.00	1,231,750.00
11101200008851	SF-DI-61/2019 AYUDA DE EMERGENCIA EPIDEMIA DENGUE RE	57,930.19	0.00	57,930.19
11101200008868	SF-CHINA-TAIWAN PROYEC. CONSTR. REMOD. LABOR. VETE	487,181.02	0.00	487,181.02
11101200008884	SF=6401-HN TMC PROYECTO INTEGRACIÓN DE LA PROTECC	131,040.22	0.00	131,040.22
11101200008914	SF-NO. GRT/MM-17339-HO INICIATIVA REG. ELIMINACIÓN DE	4,927,000.00	0.00	4,927,000.00
11101200008957	SF-BCIE-2235 PROY. MODER. DOCUM. DE IDENTIF. HOND. (ID	0.01	0.00	0.01
11101200008981	SF-CHINA-TAIWAN: PROY. FORT. MARCO MACROEC. Y FISCAL	2,811,088,957.14	0.00	2,811,088,957.14
<b>Totales</b>		<b>5,416,697,839.96</b>	<b>3,170,066,604.13</b>	<b>2,246,631,235.83</b>

Las variaciones se deben a:

#### Aumentos:

- La cuenta Bancaria 11101220000404 SF-DCI-ALA/2015 369-566 LAIF Proyecto Carreteras Sostenibles corresponde a desembolsos de la Comunidad Económica Europea mediante donaciones.
- La cuenta Bancaria 11101200001881 Alivio Deuda Club de Paris HIPC. Corresponde al desembolso del Fondo Monetario Internacional, percibido mediante donación.



- La cuenta Bancaria 11101200007462 Programa de Transporte Público para el Distrito Central, corresponde a desembolsos del Fondo para el Desarrollo Internacional (OPEC) mediante préstamo externo.
- La cuenta Bancaria 11101200008205 Programa de Integración Vial Regional BID 2470 BL-HO-2, corresponde al desembolso del Banco Interamericano de Desarrollo mediante préstamo externo.
- La cuenta Bancaria 11101200008272 SF-BCIE-2117 Construcción Corredor Logístico, Villa San Antonio, Goascorán El Obispo, corresponde a desembolsos del Banco Centroamericano de Integración Económica mediante préstamo externo.
- La cuenta Bancaria 11101200008485 SF-IDA 6046 HN Financiamiento adicional Proyecto Competitividad Rural en Honduras (COMRURAL), corresponde a los desembolsos del IDA mediante crédito externo.
- La cuenta 11101200008507 SF-BID-4449/BL-HO Mejoramiento Calidad Educativa, presenta un aumento en su saldo originado por crédito obtenido en 2019 proveniente del Banco Interamericano de Desarrollo, mediante convenio de préstamo N°4449/BL-HO.
- La cuenta 11101200008612 No.4518/BL-HO (SS) Programa Convivencia Ciudadana y Mejoramiento de Barrios, corresponde a desembolsos del Banco Interamericano de Desarrollo mediante Crédito Externo.
- La cuenta Bancaria 11101200008779 SF-BID No. GRT/SX-16864 Merc. Elec. Reg. Y Acceso Energía Renovable, corresponde a desembolsos del Banco Interamericano de Desarrollo mediante Donación Externa.
- La cuenta Bancaria 11101200008825 SF-4619/BL-HO Programa Mejora Gestión Calidad Servicio Salud, presenta un aumento en su saldo originado por préstamo obtenido en noviembre 2019 del Banco Interamericano de Desarrollo

- La cuenta Bancaria 11101200008833 SF-China-Taiwán: Programa de Promoción de Paz y Convivencia, Secretaría Seguridad, presenta un aumento en su saldo originado por donación de Gobiernos Extranjeros -Fondo Monetario Internacional en septiembre 2019.
- La cuenta Bancaria 11101200008981 SF-China-Taiwán: Proyecto Fortalecimiento Marco Macroeconómico y Fiscal, corresponde al desembolso de la Republica de china, mediante donación.

#### **Disminuciones:**

- La cuenta Bancaria 11101020002111 Programa de Apoyo Presupuestario Sectorial Agua y Calidad (PAPSAC) por las transferencias a la Unidad Ejecutora del Proyecto con fondos de la Unión Europea.
- La cuenta Bancaria 11101020002251 Programa de Apoyo Presupuestario al Sector Forestal, presenta un aumento correspondiente a desembolsos de la Unión Europea a través de Transferencias entre Cuentas.
- La cuenta Bancaria 11101200006261 Proyecto Infraestructura Rural (PIR) BCIE 1736, corresponde a transferencias a la unidad ejecutora para desarrollar el proyecto de los fondos del Banco Centroamericano de Integración Económica mediante préstamo externo.
- La cuenta Bancaria 11101200007322 Programa Desarrollo Agrícola Bajo Riego, corresponde a la transferencia para el pago de la estimación de obra correspondiente al Diseño y Construcción del Sistema de Riego Sulaco, Yoro con fondos del Banco Centroamericano de Integración Económica, ejecutado por la Secretaría de Agricultura y Ganadería.
- La cuenta Bancaria 11101200007713 Proyecto Social de Inclusión de la Educación Superior, corresponde a transferencia a la unidad ejecutora del proyecto con los fondos del Banco Centroamericano de Integración Económica otorgados mediante crédito externo.

- La cuenta Bancaria 11101200008000 Programa de Apoyo al Sistema de Protección Social, corresponde a transferencias para la ejecución del proyecto para los cuales están asignados los fondos otorgados por el Banco Interamericano de Desarrollo (BID) mediante crédito externo para ejecutar proyectos.
- La cuenta Bancaria 11101200008043 Proyecto de Carreteras Sostenibles en Honduras Rehabilitación Vial Del Corredor de Occidente la Entrada Copan, Ruinas -El Florido y la Entrada-Santa Rosa de Copan presenta una disminución en su saldo originado por transferencias al proyecto para el cual están asignados los fondos obtenidos por el Banco Europeo de Inversiones (BEI), mediante crédito externo.
- La cuenta Bancaria 11101200008086 Proyecto de Rehabilitación de vial del Corredor de Occidente tramos carreteros La Entrada –Ruinas –El Florido y la entrada Santa Rosa de Copan, corresponde a pagos Rehabilitación Carretera La Entrada-Santa Rosa, La Entrada Los Ranchos, Los Ranchos el Florido, La Entrada los Ranchos.
- La cuenta Bancaria 11101200008167 Programa de Infraestructura Vial (PIV), corresponde a transferencias efectuadas para pagos del proyecto Carretera La Esperanza-Camasca y la carretera CA5 Sur Tegucigalpa Jícara Galán.
- La cuenta Bancaria 11101200008191 Proyecto de Fortalecimiento Institucional y Operativo de la Administración Tributaria, corresponde a transferencias para ejecución del proyecto con la compra de Equipo y Licencias para la Modernización de la Infraestructura Tecnológica del Servicio de Administración de Rentas.
- La cuenta Bancaria 11101200008280 SF-BCIE-2098 Proyecto Ampliación y Mejoramiento Carretera CA-5 Seg. I y II, corresponde a las transferencias para la ejecución del proyecto mediante los fondos obtenidos del Banco Centroamericano de Integración Económica mediante préstamo.
- La cuenta Bancaria 11101200008329 Programa de Integración Vial Regional II BID No. 3. corresponde a las transferencias a la Unidad Ejecutora del proyecto para la



cual están designados los fondos provenientes del Banco Interamericano de Desarrollo por obtención de préstamos del Sector Externo a largo plazo.

- La cuenta Bancaria 11101200008337 Programa Apoyo a la Reducción e Inclusión Social Prioridad en Occidente, Corresponde a las transferencias para ejecutar el proyecto para el cual están destinados los fondos del Banco Interamericano de Desarrollo mediante crédito externo.
- La cuenta Bancaria 11101200008450 Proyecto Construcción y Coordinación Logística Villa San Antonio Goascorán S. II y III, corresponde a la ejecución del proyecto para lo cual están asignados los fondos del Banco Centroamericano de Integración Económica mediante préstamo externo.

### 11128 Otras Cuentas Bancarias

Se denominan a las Cuentas Bancarias Pagadoras debido a que son utilizadas únicamente para efectuar Pagos que no se pueden realizar por medio de Transferencias Bancarias (TRB), como Embargos, Devoluciones de la Retención de Garantías por ejecución de Contratos, entre otras.

Cuenta	Descripción	31/12/2019	31/12/2018	Variación
11101200002282	TGR-Retenciones Por Garantías Con Fondos Externos 2002-2	5,972.57	5,972.57	0.00
11101200002290	Gastos De Representación Y Funcionarios de los Representantes Diplomáticos y Consulares	296,252.50	296,252.50	0.00
11101200002312	TGR-Desembolsos Moneda Extranjera	400,814.19	400,814.19	0.00
11101010003334	TGR-Cuenta De Embargos 2002-2	197,368,132.58	183,242,835.13	14,125,297.45
11101010003342	TGR-Garantía Por Ejecución De Contratos 2002-2	74,980,030.77	74,055,059.56	924,971.21
<b>Totales</b>		<b>273,051,202.61</b>	<b>258,000,933.95</b>	<b>15,050,268.66</b>

Los aumentos se deben a:

- La cuenta Bancaria 11101010003334 TGR-Cuenta De Embargos 2002-2 por las transferencias recibidas de las órdenes judiciales.

- La Cuenta 11101010003342 TGR-Garantía por Ejecución de Contratos 2002-2 se debe a retención a los contratistas que ejecutan proyectos.

## NOTA 2

### 1121 Títulos y Valores de Corto Plazo

El Saldo representa la compra de Bonos y Letras del Banco Central de Honduras, con Fondos de Terceros provenientes de las Donaciones de AID y que son administrados por la Secretaría de Finanzas, a través de la Dirección General de Crédito Público; con vencimiento menor a doce meses, con el fin de obtener Ingresos Financieros, por Intereses ganados sobre estos Títulos, es un Activo mantenido hasta su vencimiento y se registra a Costo Histórico.

Código	Descripción	31/12/2019	31/12/2018	Variación
11211	Inversión en Bonos	0.00	1,635,481.22	-1,635,481.22
	<b>Totales</b>	<b>0.00</b>	<b>1,635,481.22</b>	<b>-1,635,481.22</b>

La disminución en la cuenta, con relación al 31 de diciembre de 2018, se debe a que actualmente la Secretaría de Finanzas no tiene nuevas inversiones.

## NOTA 3

### 1123 Préstamos a Instituciones del Sector Público de Corto Plazo

El saldo refleja el monto de los derechos de cobro a favor de la Administración Central, por el préstamo otorgado por la Secretaría de Finanzas, al sector privado para la ejecución del Proyecto Madres Jefas de Hogar y Jóvenes Egresados del Noveno Grado administrado por PRAF, dependiente de la Secretaría de Desarrollo e Inclusión Social.

Código	Descripción	31/12/2019	31/12/2018	Variación
11231	Préstamos al Sector Privado de Corto Plazo	5,679,500.00	0.00	5,679,500.00
	<b>Totales</b>	<b>5,679,500.00</b>	<b>0.00</b>	<b>5,679,500.00</b>

La variación corresponde a la transferencia al PRAF/Desarrollo Humano Empresarial con Crédito y Asistencia Técnica los cuales serán orientados al Proyecto "Madres Jefas de Hogar y Jóvenes Egresados del Noveno Grado.

#### NOTA 4

##### 1124 Préstamos a Instituciones del Sector Público de Corto Plazo

El saldo refleja el monto de los derechos de cobro a favor de la Administración Central, por el préstamo otorgado por la Secretaría de Finanzas, a la empresa CWYC Camarón S.A. de C.V. para el pago a proveedores, pago de prestaciones y reactivación de operaciones de las plantas HONDUFARMS, CULCASA, EXMAR. Es un activo financiero registrado al costo histórico o amortizado, y corresponde a una Entidad controlada por la Administración Central por lo que se considera parte relacionada.

Código	Descripción	31/12/2019	31/12/2018	Variación
11246	<b>Préstamos a Empresas Públicas no Financieras de Corto Plazo</b>			
	C W Y C Camarón S.A. de C.V.	0.00	15,000,000.00	-15,000,000.00
	<b>Totales</b>	<b>0.00</b>	<b>15,000,000.00</b>	<b>15,000,000.00</b>

La variación en la cuenta corresponde a la Reclasificación del saldo registrado en el módulo contable del SIAFI, derivados de montos desembolsados que debieron registrarse como transferencias corrientes otorgadas en años anteriores, en base al Artículo 59, Decreto No.180-2018 contentivo del Presupuesto General de Ingresos y Egresos de la República, Ejercicio Fiscal 2019 publicado en el Diario Oficial La Gaceta No. 34,825 del 20 de diciembre de 2018 y al procedimiento PRO-016-NP aprobado para su registro.

#### NOTA 5

##### 1131 Cuentas a Cobrar Corrientes

El saldo refleja los derechos de cobro a terceros, en favor del Ente Público, con vencimiento dentro de los doce meses de su suscripción, está integrada por las siguientes sub cuentas:



Código	Descripción	31/12/2019	31/12/2018	Variación
11311	Cuentas a Cobrar Corrientes por Impuestos	2,429,378,739.34	2,172,742,097.90	256,636,641.44
11312	Intereses por Cobrar	1,068,232,812.50	0.00	1,068,232,812.50
11316	Cuentas por Cobrar Corrientes	183,925,375.83	17,604,889.35	166,320,486.48
11319	Reparos	443,922,637.45	665,480,025.70	-221,557,388.25
<b>Totales</b>		<b>4,125,459,565.12</b>	<b>2,855,827,012.95</b>	<b>1,269,632,552.17</b>

Las variaciones se deben a:

#### Aumentos:

- En la sub cuenta 11311 por las declaraciones pendientes de pago por parte de los adeudos tributarios, por las auditorias integrales, de acuerdo a la informacion recibida de Servicio de Administracion de Rentas (SAR).
- En la sub cuenta 11312 por los registros de los intereses por cobrar a la Empresa Nacional de Energía Eléctrica por servicio de la deuda en concepto de intereses del Bono Soberano 2017, pagados por el Gobierno de Honduras a través de la Secretaría de Finanzas.
- Cuenta 11316 corresponde a documentos con deducciones que fueron revertidos en fecha posterior al pago, efectuado por la Tesorería General de la República, cuyos montos serán compensados en pagos de nuevos documentos.

#### Disminución:

- La cuenta 11319 Reparos, corresponde a recuperacion de adeudos Tributarios.

#### 11311 Cuentas a Cobrar Corrientes por Impuestos

El saldo que reflejan los impuestos y derechos por cobrar provenientes de los saldos pendientes de pago de las declaraciones por los impuestos tributarios que presentaron los contribuyentes de acuerdo a la información remitida por Servicio de Administracion de Rentas (SAR).

Tipo de Impuesto	Descripción	31/12/2019	31/12/2018	Variación
101	Impuesto Sobre La Renta Personas Jurídicas	1,115,224,288.81	723,398,188.05	391,826,100.76
102	Impuesto Sobre La Renta Natural	342,436,866.21	432,084,311.66	-89,647,445.45
106	Impuesto Cedula Renta Alquiler Habitacional	1,196,479.75	1,132,618.54	63,861.21
107	Contribución por excedente de Operaciones de Inst. Educativa	2,056,732.52	2,056,732.52	0.00
111	Retención en la Fuente asalariados	62,686,208.60	32,195,811.01	30,490,397.59
112	Retención por Servicios Honorarios	5,495,305.83	7,061,548.32	-1,566,242.49
113	Retención por Dividendos o Utilidades Distribuidas	548,234.22	44,688.42	503,545.80
115	Retención por Intereses y Rendimiento Financiero	7,160,314.28	296,383.54	6,863,930.74
116	Impuesto Sobre Ventas al Estado	12,785,358.50	5,854,124.49	6,931,234.01
118	Retención a Contribuyentes en Mora	134,086.77	0.00	134,086.77
119	Impuesto Sobre Ganancias de Capital	9,309,291.14	22,166,723.74	-12,857,432.60
122	Renta de Bienes Inmuebles	218,772.82	80,916.50	137,856.32
124	Sueldos Salarios Comisiones Por Servicios	4,472,121.07	5,886,702.93	-1,414,581.86
125	Regalías por Marcas y Patentes	1,951,515.92	1,910,842.34	40,673.58
126	Intereses Sobre Operaciones	199,092.94	267,527.85	-68,434.91
127	Películas y Videos	2,095.29	0.00	2,095.29
128	Primas de Seguros y Similares (Art. 5 ISR)	73,208.22	0.00	73,208.22
129	Renta o Utilidad Obtenidas Por Empresas Extranjeras	315,697.28	0.00	315,697.28
130	Renta Utilidades o Dividendos	20,238,567.94	74,065,645.47	-53,827,077.53
132	Operaciones de Naves Aérea, Marítima y Autos (Art. 5 ISR)	35,466.50	0.00	35,466.50
133	Ingresos Empresas de Comunicaciones	285,220.96	966,578.69	-681,357.73
134	Otros Ingresos de Operación diferentes a las anteriores	8,511.00	27,466.39	-18,955.39
135	Retención Anticipo I.S.R. 1%	645,047.61	1,822,698.84	-1,177,651.23
136	Impuesto Cedula Renta Alquiler Habitacional	10,800.00	2,363.84	8,436.16
137	Retención Impto. Sobre Ganancias de Cap.	207,824.65	90,053.88	117,770.77
153	Activo Neto	248,331,504.57	201,596,914.72	46,734,589.85
154	Revaluación de Activos	872,067.47	0.00	872,067.47
201	Impuesto Sobre Ventas	430,132,676.11	558,064,413.44	-127,931,737.33
203	Impuesto Selectivo al Consumo	142,462.28	428,607.49	-286,145.21
204	Impuesto Sobre Producción y Consumo de Cerveza	4,164.00	4,164.00	0.00
205	Impuesto sobre Producción de Alcoholes	603,581.13	603,581.13	0.00
207	Impuesto a las Industrias Forestales	18,816.22	6,550.38	12,265.84
217	Retención Impto. Sobre Ventas	1,546,920.98	2,848,502.18	-1,301,581.20
253	Impuesto Sobre Premios de Lotería Electrónica Concesionada	0.00	549,900.06	-549,900.06
256	Impuesto a Casinos de Juegos de Envite o Azar	0.00	525,000.01	-525,000.01
259	Tasa Por Servicios Turísticos	2,227,733.60	1,618,581.25	609,152.35
409	Aportación Solidaria Temporal	155,526,655.10	92,611,427.24	62,915,227.86
501	Contribución Especial por Transacciones Financieras	101,110.00	101,110.00	0.00
504	Control Esp. Casinos Máquinas Tragamonedas	9,888.60	189,225.72	-179,337.12
506	Contribuciones Esp. Sector Cooperativo	116,766.60	31,601.64	85,164.96

509	Contribución Social Sector Cooperativo	1,975,254.98	2,082,079.80	-106,824.82
522	Declaración Anual de Créditos	25,345.20	50,690.40	-25,345.20
810	Declaración Mensual de Compras DMC	46,683.67	17,821.42	28,862.25
	<b>Totales</b>	<b>2,429,378,739.34</b>	<b>2,172,742,097.90</b>	<b>256,636,641.44</b>

### 11312 Intereses por Cobrar

El saldo de L. 1,068,232,812.50 corresponde a Intereses por Cobrar a la Empresa Nacional de Energía Eléctrica en concepto de la colocación del Bono Soberano de la Republica de Honduras en el mercado de capitales internacionales, por un monto de \$700.0 MM en gestión 2017, del cual el Gobierno paga a través de documento F01 como servicio de deuda, estos fondos fueron destinados para otorgarlos como préstamo a la Empresa Nacional de Energía eléctrica.

### 11316 Cuentas por Cobrar Corrientes

El Saldo de L. 183,925,375.83 corresponde a Documentos de Ejecución del Gasto (F-01) con deducciones, que fueron revertidos mediante F-07 en fecha posterior al pago de la deducción, al registrarse un nuevo Documento de Ejecución del Gasto (F-01) con deducciones, y efectuar el pago de ésta, el sistema automáticamente lo compensa pagando únicamente la diferencia en efectivo.- La aplicación se realiza mediante el módulo de Acumulado de deducciones del SIAFI, que es administrado por la Tesorería General de la República.

### 11319 Reparos

Los reparos son ajustes provenientes de una actuación de auditoria fiscales, determinando un impuesto adicional a pagar, cuando el contribuyente de acuerdo a la actividad que realiza no declara el total de ingresos en tiempo y forma según lo determina el código tributario, la leyes tributarias y aduaneras a que este sujeto; de acuerdo a la información remitida por Servicio de Administracion de Rentas (SAR) y la reclasificación de saldos de reparos aduaneros a la Dirección Administrativa de Rentas Aduaneras (DARA)

Estos se clasifican en:

1. **Reparos Tributarios.** - que provienen de liquidación adicional y tasación de oficio de acuerdo con informacion remitida por Servicio de Administracion de Rentas (SAR) y de Dirección Administrativa de Rentas Aduaneras (DARA).



- **Liquidación Adicional.** - Ajustes provenientes de las declaraciones de los impuestos directos como impuesto sobre la renta, activo neto, aportación solidaria, declaraciones de retención en la fuente, y de los impuestos indirectos como impuesto sobre producción consumo y ventas, aporte al patrimonio vial, impuesto sobre servicios y actividades específicas.
  - **Tasación de Oficio.** -Ajustes que se originan cuando un contribuyente no ha cumplido con la obligación formal o sea la presentación de la declaración y material o pago de impuestos de acuerdo con la actividad que realiza.
2. **Reparos Aduaneros.** - Ajustes provenientes de auditorías de las declaraciones de importaciones o exportaciones, así como de las reimportaciones, reexportaciones, tránsito y demás regímenes aduaneros y las demás declaraciones que determinen las leyes tributarias especiales, de acuerdo con información remitida por la Dirección Administrativa de Rentas Aduaneras (DARA).

Tipo de Impuesto	Descripción	31/12/2019	31/12/2018	Variación
<b>Reparos Tributarios</b>				
101	Impuesto Sobre La Renta	139,797,548.94	168,392,702.10	-28,595,153.16
102	Impuesto Sobre La Renta Natural	41,839,857.27	40,513,922.13	1,325,935.14
107	Contribución por excedente de Operaciones de Inst. Educativa	16,480,364.78	26,823,797.63	-10,343,432.85
111	Retención en la Fuente Asalariados	4,227,908.72	4,671,216.92	-443,308.20
112	Retención por Servicios Honorarios	3,011,733.42	6,666,319.32	-3,654,585.90
113	Retención por Dividendos o Utilidades Distribuidas	2,690,764.55	3,014,474.78	-323,710.23
114	Retención a no Residentes	187,908.46	545,968.19	-358,059.73
119	Impuesto sobre Ganancia de Capital	9,320,080.08	234,393,551.34	-225,073,471.26
124	salarios, Comisiones Por Servicios	2,309,565.76	236,672.32	2,072,893.44
127	Películas y Videos, Cine, Televisión, Etc. (Art. 5 ISR)	578,800.52	578,800.52	0.00
130	Renta Utilidades o Dividendos	5,985,536.91	6,216,669.46	-231,132.55
133	Ingresos a Empresas de Comunicaciones (Art. 5 ISR)	38,268.62	38,268.62	0.00
135	Retención Anticipo ISR 1%	421,218.08	1,361,788.48	-940,570.40
153	Impuesto al Activo Neto	2,665,791.67	1,796,701.25	869,090.42
155	Impuestos sobre Máquinas Tragamonedas o Sim	8,070,000.00	0.00	8,070,000.00
201	Impuesto Sobre Ventas	30,461,020.34	48,825,934.79	-18,364,914.45
203	Impuesto Selectivo al Consumo	434,473.61	0.00	434,473.61
208	Intereses Sobre Producción y Consumo de Productos Derivados del Petróleo	0.00	450,785.63	-450,785.63
217	Retención Impto. Sobre Ventas	76,964.70	76,964.70	0.00
259	Tasa por Servicios Turísticos	5,727.55	0.00	5,727.55
409	Aportación Solidaria Temporal	30,244,362.81	33,142,415.56	-2,898,052.75
<b>Sub Total</b>		<b>298,847,896.79</b>	<b>577,746,953.74</b>	<b>-278,899,056.95</b>

	Reparos Aduaneros			
853	Reparos Aduaneros	145,074,740.66	87,733,071.96	57,341,668.70
	<b>Sub Total</b>	<b>145,074,740.66</b>	<b>87,733,071.96</b>	<b>57,341,668.70</b>
	<b>Totales</b>	<b>443,922,637.45</b>	<b>665,480,025.70</b>	<b>-221,557,388.25</b>

## NOTA 6

### 1133 Documentos y Efectos por Cobrar

El saldo representa el registro de los convenios de los planes de pagos por los diferentes adeudos de impuestos tributarios, cuya percepción se prevé dentro de los doce meses de su suscripción.

Código	Descripción	31/12/2019	31/12/2018	Variación
1133	Documentos y Efectos por Cobrar	37,925,021.91	62,174,190.32	-24,249,168.41
	<b>Totales</b>	<b>37,925,021.91</b>	<b>62,174,190.32</b>	<b>-24,249,168.41</b>

La disminución corresponde a pagos realizados por los contribuyentes que tienen suscritos convenio de planes de pago con el Sistema de Administración de Rentas (SAR)

## NOTA 7

### 1135 Anticipos a Instituciones

El saldo representa los montos de los anticipos otorgados sin imputación presupuestaria a las instituciones del Sector Público, para el pago de adquisiciones de bienes y/o servicios y el desarrollo de programas, una vez recibidos de conformidad los bienes y/o servicios, las instituciones deben liquidar el anticipo imputando el gasto al objeto específico correspondiente, dentro del ejercicio en que se otorgó el mismo o el reintegro a la Tesorería General de la República de los fondos remanentes, según lo establecido en las disposiciones generales de presupuesto y normas de cierre contable de cada gestión. Está integrada por las siguientes subcuentas:

Código	Descripción	31/12/2019	31/12/2018	Variación
11351	Anticipos a Instituciones de Administración Central	92,408,228.86	92,408,228.86	0.00
11358	Anticipos a Gobiernos Locales	26,620,661.95	26,620,661.95	0.00
	<b>Totales</b>	<b>119,028,890.81</b>	<b>119,028,890.81</b>	<b>0.00</b>

### 11351 Anticipos a Instituciones de Administración Central

Registra los anticipos otorgados a instituciones para el desarrollo de proyectos de infraestructura, suministro de materia prima, programas y gastos de funcionamiento de casa presidencial, saldos no legalizados en los ejercicios 1991-2003-2006-2008-2009.

Descripción	31/12/2019	31/12/2018	Variación
Secretaría de la Presidencia	91,329,724.99	91,329,724.99	0.00
Secretaría de Infraestructura y Servicios Públicos	501,349.38	501,349.38	0.00
Comisión Nacional de Energía Eléctrica	577,154.49	577,154.49	0.00
<b>Totales</b>	<b>92,408,228.86</b>	<b>92,408,228.86</b>	<b>0.00</b>

### 11358 Anticipos a Gobiernos Locales

El saldo representa los anticipos otorgados a gobiernos locales para el desarrollo de programas sociales como vaso de leche, la transferencia se realiza a través de la Secretaría de desarrollo social, saldos no legalizados en los ejercicios 2011-2012-2013.

Descripción	31/12/2019	31/12/2018	Variación
Secretaría de Desarrollo e Inclusión Social	26,620,661.95	26,620,661.95	0.00
<b>Totales</b>	<b>26,620,661.95</b>	<b>26,620,661.95</b>	<b>0.00</b>

## NOTA 8

### 1136 Otros Anticipos

El saldo representa los montos de los anticipos otorgados sin imputación presupuestaria a las instituciones, funcionarios o terceros relacionados con actividades públicas para el pago de adquisiciones de bienes o servicios, gastos operativos y desarrollo de programas, una vez recibidos de conformidad los bienes y servicios, se debe liquidar este anticipos imputando el gasto al objeto específico correspondiente, dentro del ejercicio en que se otorgó el mismo o el reintegro a la Tesorería General de la República de los fondos

remanentes, según lo establecido en las disposiciones generales de presupuesto y normas de cierre contable de cada gestión. Está integrado por las siguientes subcuentas:



Código	Descripción	31/12/2019	31/12/2018	Variación
11361	Anticipos a Proveedores y Contratistas	25,191,169.31	25,191,169.31	0.00
11365	Anticipos a Otras Instituciones Pendientes de Liquidar	45,913,274.60	45,913,274.60	0.00
11367	Otros Anticipos	29,149,231.26	29,149,231.26	0.00
<b>Totales</b>		<b>100,253,675.17</b>	<b>100,253,675.17</b>	<b>0.00</b>

### 11361 Anticipos a Proveedores y Contratistas

Registra los anticipos otorgados a proveedores y contratistas para el desarrollo de proyectos de infraestructura y suministro de materia prima, se otorgan mediante contratos y los montos a otorgar son establecidos en los mismos, saldos no legalizados en los ejercicios 1999-2006-2007-2009-2010.

Descripción	31/12/2019	31/12/2018	Variación
Presidencia de la República	8,370,904.00	8,370,904.00	0.00
Secretaría de Infraestructura y Servicios Públicos	15,966,994.17	15,966,994.17	0.00
Secretaría de Agricultura y Ganadería	852,416.14	852,416.14	0.00
Programa Nacional de Desarrollo Rural y Urbano Sostenible	855.00	855.00	0.00
<b>Totales</b>	<b>25,191,169.31</b>	<b>25,191,169.31</b>	<b>0.00</b>

### 11365 Anticipos a Otras Instituciones Pendientes de Liquidar

Registra los Anticipos otorgados a las Instituciones relacionadas con actividades públicas, para el desarrollo de Proyectos, Saldos no Legalizados en los Ejercicios 1999-2000-2001-2002-2003-2004-2005-2006.

### 11367 Otros Anticipos

Registra los Anticipos otorgados a Instituciones relacionados con actividades públicas, para el desarrollo de Programas Sociales y Gastos de Funcionamiento, Saldos no Legalizados en los Ejercicios 2008-2009-2012.

Descripción	31/12/2019	31/12/2018	Variación
Tribunal Supremo Electoral	27,646,476.63	27,646,476.63	0.00
Secretaría de los Pueblos Indígenas y Afro-hondureños	1,502,754.63	1,502,754.63	0.00
<b>Totales</b>	<b>29,149,231.26</b>	<b>29,149,231.26</b>	<b>0.00</b>

## NOTA 9

### 1137 Deudores por Avals

El saldo que refleja corresponde a pagos efectuados por la Secretaría de Finanzas por ser aval de Préstamos Externos otorgados a Empresas Públicas Financieras, No Financieras y Gobiernos Locales, está integrada por las siguientes Subcuentas:

Código	Descripción	31/12/2019	31/12/2018	Variación
11371	Deudores por Avals de Instituciones del Sector Público	37,421,470.23	37,421,470.23	0.00
11372	Deudores por Avals de Gobiernos Locales	22,376,402.45	22,376,402.45	0.00
<b>Totales</b>		<b>59,797,872.68</b>	<b>59,797,872.68</b>	<b>0.00</b>

### 11371 Deudores por Avals de Instituciones del Sector Público

Descripción	31/12/2019	31/12/2018	Variación
Empresa Nacional de Energía Eléctrica	6,874,103.15	6,874,103.15	0.00
Empresa Nacional Portuaria	2,622,206.81	2,622,206.81	0.00
Empresa Hondureña de Telecomunicaciones	4,234,342.06	4,234,342.06	0.00
Banco Nacional de Desarrollo Agrícola	23,690,818.21	23,690,818.21	0.00
<b>Totales</b>	<b>37,421,470.23</b>	<b>37,421,470.23</b>	<b>0.00</b>

### 11372 Deudores por Avals de Gobiernos Locales

Descripción	31/12/2019	31/12/2018	Variación
Municipalidad de San Pedro Sula	22,376,402.45	22,376,402.45	0.00
<b>Totales</b>	<b>22,376,402.45</b>	<b>22,376,402.45</b>	<b>0.00</b>

## NOTA 10

### 1138 Garantías

Registra los Depósitos efectuados a Terceros, por el Ente Gubernamental, en concepto de respaldo por cumplimiento de Contratos de Alquileres, registrada en la Subcuenta 11381 Garantías por Alquileres, de las siguientes Instituciones:

Descripción	31/12/2019	31/12/2018	Variación
Instituto de la Propiedad	32,418.00	32,418.00	0.00
Instituto Nacional de la Juventud	46,592.00	46,592.00	0.00
Secretaría de Seguridad	132,865.20	132,865.20	0.00
Cuenta del Desafío del Milenio-Honduras	260,450.06	260,450.06	0.00
<b>Totales</b>	<b>472,325.26</b>	<b>472,325.26</b>	<b>0.00</b>

## NOTA 11

### 1141 Fondos en Fideicomiso

El Fideicomiso es un negocio jurídico en virtud del cual se atribuye al Banco autorizado para operar como Fiduciario la titularidad dominical sobre ciertos bienes, con la limitación, de carácter obligatorio, de realizar sólo aquellos actos exigidos para cumplimiento del fin lícito y determinado al que se destinen.

El Gobierno de Honduras utiliza Fideicomisos para administrar diferentes Programas y Proyectos de Inversión y no Inversión, cuyos resultados estén acordes a los objetivos y metas planeados en el Plan de Nación y Visión de País, esta Cuenta refleja los montos invertidos en cada uno de los Proyectos.

No.	Descripción	31/12/2019	31/12/2018	Variación
<b>Banco Nacional De Desarrollo Agrícola (BANADESA)</b>				
1	Fideicomiso Fondos provenientes del Programa de Asistencia a los Productores menos privilegiados donados por el Gobierno de Japón (2kr)	77,288,369.17	77,288,369.17	0.00
2	Fideicomiso Pequeños Productores Camarón y Caña	1,510,465.57	1,510,465.57	0.00
3	Fideicomiso Fondo de Seguridad Vial	201,948,223.91	201,948,223.91	0.00
4	Fideicomiso Fondos para la Reconversión de Fincas Productoras de Granos Básicos (FIMA)	31,123,334.91	31,123,334.91	0.00
5	Fideicomiso Regantes del Valle	40,871,051.34	40,871,051.34	0.00
6	Fideicomiso Locatarios del Mercado del D. C.	8,915,283.57	8,915,283.57	0.00
7	Fideicomiso del Fondo para el manejo de las Áreas protegidas y vida silvestre	1,326,959.85	1,326,959.85	0.00
8	Fideicomiso Proyecto Corazón Áreas protegidas	28,097,641.72	28,097,641.72	0.00
9	Fideicomiso Gobierno De Honduras	26,492,560.49	26,492,560.49	0.00
10	Fideicomiso Programa De Lecheros De Olancho (PROLECHE)	3,125,212.33	3,125,212.33	0.00
11	Fideicomiso Producción	15,000,242.35	15,000,242.35	0.00
12	Fideicomiso Plataneros	1,619,601.81	1,619,601.81	0.00
13	Fideicomiso Caja Rurales	15,753,639.05	15,753,639.05	0.00
14	Fideicomiso Programa de crédito agropecuario (PESCATIL)	6,816,586.26	6,816,586.26	0.00
15	Fideicomiso Pequeña Industria	18,620,568.69	18,620,568.69	0.00

16	Fideicomiso Apoyo a la Producción en el Departamento de Colon "Arroz 2kr"	2,088,883.87	2,088,883.87	0.00
17	Fideicomiso Proyecto de Desarrollo Rural La Paz-Intibucá PRODEROPINT	23,210,130.64	23,210,130.64	0.00
18	Fideicomiso Compra de Tierras grupos Étnicos	9,269.71	9,269.71	0.00
19	Fideicomiso Programa de Crédito Agropecuario y la Pequeña Industria Rural (PCA-BID)	105,749,879.40	105,749,879.40	0.00
20	Fideicomiso Fondo para el Desarrollo Empresarial de los profesionales Agrícolas (Agrónomos)	19,381,823.20	19,381,823.20	0.00
21	Fideicomiso Crédito Supervisado	43,643,513.04	43,643,513.04	0.00
22	Fideicomiso Confederaciones de Mujeres Campesinas	3,256,720.89	3,256,720.89	0.00
23	Fideicomiso Compra de Tierras grupos Campesinos	6,294.59	6,294.59	0.00
24	Fideicomiso Plan de Nación y Visión de País	12,441,604.00	12,441,604.00	0.00
25	Fideicomiso Frijol 2KR	12,868,973.94	12,868,973.94	0.00
26	Fideicomiso Programa de Desarrollo Agro empresarial para Pequeños y Mediano Productores de Palma Africana (PROPALMA)	121,275,009.12	121,275,009.12	0.00
27	Fideicomiso Repoblación Bovina	2,087,747.09	2,087,747.09	0.00
28	Fideicomiso Programa de Reactivación y Readecuación Financiera del Pequeño, Mediano y Grande Productor de Café (IHCAFE)	1,904,244.99	1,904,244.99	0.00
29	Fideicomiso Pescadores Artesanales y Pequeños productores Acuícolas de las zonas costeras del Golfo de Fonseca.'	4,348,816.07	4,348,816.07	0.00
30	Fideicomiso Producción de Granos Básicos	96,327,690.03	96,327,690.03	0.00
31	Fondos Para la Niñez, Adolescencia y la Familia (DINAF)	447,727.16	447,727.16	0.00
32	Fondo de Inversiones en Telecomunicaciones y las Tecnologías de la Información	1,490,988,239.60	1,673,662,922.33	-182,674,682.73
33	Fideicomiso de Inversiones y Asignaciones (FINA)	2,734,494,228.17	2,734,494,228.17	0.00
34	Fideicomiso Operación Funcionamiento y Administración del Registro de la Propiedad Vehicular a Nivel Nacional	1,454,595,095.14	1,293,759,640.73	160,835,454.41
35	Fideicomiso Operación Funcionamiento y Administración del Registro de la Propiedad de la Republica de Honduras	127,298,350.78	75,532,707.50	51,765,643.28
36	Fideicomiso para la Estructuración, Financiamiento y Desarrollo del Proyecto de Modernización, Mejoramiento, Administración y Operación del Sistema de Control Migratorio y Emisión de Pasaportes de Honduras.	176,782,733.25	176,782,733.25	0.00
<b>Sub Total</b>		<b>6,911,716,715.70</b>	<b>6,881,790,300.74</b>	<b>459,240,849.56</b>
<b>Banco Hondureño Para La Producción Y La Vivienda (BANHPROVI)</b>				
1	Fideicomiso Programa de Vivienda Ciudadana y Crédito Solidario (PROVICCSOL)	546,732,401.49	512,615,351.75	34,117,049.74
2	Fideicomiso para el Fortalecimiento del Productor Agropecuario (FORFIPA)	113,759,829.70	113,759,829.70	0.00
3	Fideicomiso de Administración e Inversión para el Programa Nacional para la Reactivación del Sector Agroalimenticio de Honduras (FIRSA)	2,040,350,747.71	1,976,249,293.44	64,101,454.27
4	Fideicomiso Convenio para la Administración de Línea de Crédito para Bananeros Independientes (FONBAIN)	271,000,720.72	258,758,615.23	12,242,105.49



5	Fideicomiso Fondo de Garantía Complementaria del Programa de Acceso a la Tierra (FONGAG - PACTA).	15,385,314.58	15,312,252.11	73,062.47
6	Fideicomiso Fondo de Garantía Complementaria del Programa de Acceso a la Tierra y en el Proyecto de Competitividad Rural (FONGAG - PACTA/COMRURAL)	33,750,196.68	16,845,697.82	16,904,498.86
7	Fideicomiso Contrato de Administración de Garantía Soberana y Fiduciaria otorgada por el Gobierno de Honduras (FOGASO)	351,589,814.10	284,787,997.26	66,801,816.84
8	Fideicomiso Subsidio del Programa de Viviendas para la Gente	95,373,645.30	95,568,645.30	-195,000.00
9	Fideicomiso Comisión Nacional de Vivienda y Asentamientos Humanos (CONVIVIENDA)	39,397,050.90	38,593,247.42	803,803.48
10	Fondo para el Fomento de la Micro, Pequeña y Mediana Empresa, (FOMIPYME)	21,675,002.84	21,675,002.84	0.00
11	Fideicomiso para Promover y Fortalecer el Deporte a Nivel Nacional	33,504,147.51	16,155,920.88	17,348,226.63
12	Fideicomiso: Mejoramiento De La Infraestructura Y Servicios del Departamentos de Islas de La Bahía	61,195,418.00	0.00	61,195,418.00
<b>Sub Total</b>		<b>3,623,714,289.53</b>	<b>3,350,321,853.75</b>	<b>273,392,435.78</b>
<b>Banco Central De Honduras (BCH)</b>				
1	Fideicomiso Fondo De Solidaridad y Protección Social para la Reducción de la Pobreza Extrema	165,033,386.60	755,392,149.73	-590,358,763.13
2	Fideicomiso Apoyo para Vivienda y Sector Informal de la Economía	158,149,392.80	153,889,866.62	4,259,526.18
3	Fideicomiso Tasa de Seguridad Poblacional	6,821,029,678.83	4,608,346,782.46	2,212,682,896.37
4	Fideicomiso Fondo de Solidaridad Con El Migrante Hondureño FOSMIH	20,347,546.63	0.00	20,347,546.63
<b>Sub Total</b>		<b>7,164,560,004.86</b>	<b>5,517,628,798.81</b>	<b>1,646,931,206.05</b>
<b>BAC Honduras S.A.</b>				
1	Fideicomiso Fondos para acceso al Crédito Agrícola	137,852,821.58	134,967,624.10	2,885,197.48
2	Fideicomiso para el Proyecto Interconector Vial Regional III, Tramo CA-5 Norte: la Barca - Pimienta	43,124,086.45	43,124,086.45	0.00
3	Mejoramiento de la Infraestructura Vial de los Departamentos de Colon y Atlántida	78,400,000.00	39,200,000.00	39,200,000.00
4	Fideicomiso de Administración de Fondos (PALMEROLA)	566,729,984.55	411,727,361.54	155,002,623.01
5	Fideicomiso de Infraestructura Vial	2,422,374,606.49	1,839,592,022.00	582,782,584.49
<b>Sub Total</b>		<b>3,248,481,499.07</b>	<b>2,468,611,094.09</b>	<b>2,360,921,383.35</b>
<b>Banco Occidente. S.A.</b>				
1	Fideicomiso Corredor del Quetzal I Fase	37,752,987.51	37,752,987.51	0.00
2	Fideicomiso Para la Adquisición de Medicamentos	2,685,601,918.00	2,124,339,792.00	561,262,126.00
<b>Sub Total</b>		<b>2,723,354,905.51</b>	<b>2,162,092,779.51</b>	<b>1,308,626,710.00</b>
<b>Banco de los Trabajadores S.A.</b>				
1	Fideicomiso Corredor del Quetzal II Fase	37,386,673.52	37,386,673.52	0.00
<b>Sub Total</b>		<b>37,386,673.52</b>	<b>37,386,673.52</b>	<b>0.00</b>
<b>Banco Financiera Comercial De Honduras S.A. (FICOHSA)</b>				

1	Fideicomiso Construcción Carretera El Obispo-empalme con Carretera a la Esperanza, rehabilitación San Miguelito-San Juan, bacheo San Juan Gracias-Santa Rosa de Copan y mantenimiento de la carretera la Esperanza hasta Santa Rosa de Copan.	1,244,949,440.46	1,122,623,437.89	122,326,002.57
2	Fondo para Reasentamientos de la Concesión de la Carretera CA-5 Norte.	75,499,289.65	75,499,289.65	0.00
3	Fideicomiso Ejecución de obras de Infraestructura y servicios Públicos en la Republica de Honduras	5,000,000.00	5,000,000.00	0.00
<b>Sub Total</b>		<b>1,325,448,730.11</b>	<b>1,203,122,727.54</b>	<b>122,326,002.57</b>
<b>Banco Atlántida</b>				
1	Fideicomiso para la Construcción y Equipamiento de los Centros Penitenciarios	223,106,590.00	223,106,590.00	0.00
2	Fideicomiso de la Dirección de la Marina Mercante	25,645,298.19	18,303,892.08	7,341,406.11
<b>Sub Total</b>		<b>248,751,888.19</b>	<b>241,410,482.08</b>	<b>7,341,406.11</b>
<b>Banco LAFISE S.A.</b>				
1	Fideicomiso Centro Cívico Gubernamental	1,805,682,644.84	1,453,900,198.13	351,782,446.71
2	Fideicomiso Operación Funcionamiento y Administración del Registro de la Propiedad Vehicular a Nivel Nacional	676,505,430.88	0.00	676,505,430.88
<b>Sub Total</b>		<b>2,482,188,075.72</b>	<b>1,453,900,198.13</b>	<b>1,028,287,877.59</b>
<b>Banco De País S. A.</b>				
1	Fideicomiso para la Conversión en el Sistema de Carburación de Taxis de uso de Combustible (Gasolina) a Gas Licuado de Petróleo	9,317,945.28	43,600,494.16	-34,282,548.88
<b>Sub Total</b>		<b>9,317,945.28</b>	<b>43,600,494.16</b>	<b>-34,282,548.88</b>
<b>68</b>	<b>Totales</b>	<b>27,774,920,727.49</b>	<b>23,359,865,402.33</b>	<b>7,172,785,322.13</b>

Del total de L. 27,774,920,727.49 están pendientes de pago al Fideicomiso de Administración e Inversión para el Programa Nacional para la Reactivación del Sector Agroalimenticio de Honduras (FIRSA) L. 50,700,000.00; Fideicomiso Mejoramiento de la Infraestructura Vial de los Departamentos de Colon y Atlántida L. 117,600,000.00, Fideicomiso para la Estructuración, Financiamiento y Desarrollo del Proyecto de Modernización, Mejoramiento, Administración y Operación del Sistema de Control Migratorio y Emisión de Pasaportes de Honduras L. 176,782,733.25, Fondo de Inversiones en Telecomunicaciones y las Tecnologías de la Información L. 523,985,597.67, Fideicomiso Fondo de Solidaridad y Protección Social para la Reducción de la Pobreza Extrema L. 381,500,000.00, Fideicomiso Construcción Carretera El Obispo-empalme con Carretera a la Esperanza, rehabilitación San Miguelito-San Juan, bacheo San Juan Gracias-Santa Rosa de Copan y mantenimiento de la carretera la Esperanza hasta Santa Rosa de Copan L. 140,000,000.00, Fideicomiso de Infraestructura Vial L. 193,705,620.00, Fideicomiso de Administración de Fondos (PALMEROLA), L. 209,436,697.43, Fideicomiso

para la Conversión en el Sistema de Carburación de Taxis de uso de Combustible (Gasolina) a Gas Licuado de Petróleo L. 5,000,000.00, Fideicomiso Centro Cívico Gubernamental L 26,893,098.58, Fideicomiso Mejoramiento de la Infraestructura y Servicios del Departamentos de Islas de la Bahía L 11,195,418.00, Fideicomiso Fondo de Solidaridad con el Migrante Hondureño (FOSMIH) L 20,347,546.63, Fideicomiso para Financiar Diferentes Programas y Proyectos de Corto Plazo L 10,563,914.75.

Las variaciones se deben a:

**Aumentos:**

- Registro de los ingresos devengados en el funcionamiento de los Fideicomisos administrados por BANHPROVI: Convenio para la Administración de Línea de Crédito para Bananeros Independientes (FONBAIN), Fideicomiso Fondo de Garantía Complementaria del Programa de Acceso a la Tierra (FONGAG –PACTA), Fideicomiso Fondo de Garantía Complementaria del Programa de Acceso a la Tierra y en el Proyecto de Competitividad Rural (FONGAG –PACTA/COMRURAL), Para Promover y Fortalecer el Deporte a Nivel Nacional (FINAPRODE), Comisión Nacional de Vivienda y Asentamientos Humanos (CONVIVIENDA) y los administrados por el Banco Central de Honduras Fideicomiso Apoyo para Vivienda y Sector Informal de la Economía.
- Registro de Transferencias recibidas por el Fideicomiso Programa de Vivienda Ciudadana y Crédito Solidario (PROVICCSOL), Administrado por el Banco Hondureño de la Producción y la Vivienda (BANHPROVI).
- Registro de Transferencias recibidas por el Fideicomiso Fondo de Garantía Soberana y Fiduciaria otorgada por el Estado de Honduras a MUCA (FOGASO), suscritos en los años de 1980 a 1999 cuando no se contaba con la Tecnología de un Sistema Integrado, siendo el Fiduciario Banco Hondureño de la Producción y la Vivienda (BANHPROVI)
- Registro de transferencias recibidas por el Fideicomiso Administración e Inversión para el Programa Nacional para la Reactivación del Sector Agroalimenticio de

Honduras (FIRSA), firmado entre la Secretaría de Finanzas y el Banco Hondureño de la Producción y Vivienda (BANHPROVI).

- Registro de transferencias recibidas por el Fideicomiso para La Operación, Funcionamiento, Financiamiento y Administración del Registro de la Propiedad de la Republica de Honduras, creado mediante Decreto Ejecutivo PCM-017-2015 del 14 de mayo de 2015.
- El Fideicomiso Tasa de Seguridad Poblacional se incrementa con las transferencias que realiza el tesoro, con los fondos que ingresan por el impuesto recaudado por Transacciones Financieras por personas naturales y jurídicas; y disminuye por la ejecución de los recursos para suministros de Equipos para el Fortalecimiento de la Seguridad Poblacional, Programas y proyectos para la prevención por parte de las Secretarías para quienes están destinados los fondos.
- El Fideicomiso Construcción Carretera Obispo-Empalme Carretera La Esperanza Rehabilitación San Miguelito-San Juan, Bacheo, San Juan, Gracias-Santa Rosa de Copan y mantenimiento de la carretera La Esperanza hasta Santa Rosa de Copan, creado mediante Decreto Legislativo 63-2013, adjudicando el Contrato mediante Decreto Ejecutivo 023-2012 a favor de la Sociedad Banco Financiera Comercial Hondureña S.A. (FICOHSA).
- Registro de las transferencias recibidas por Fideicomiso Centro Cívico Gubernamental, suscrito con el Banco LAFISE S.A, creado mediante Decreto Legislativo No. 307-2013 del 12 de mayo de 2014.
- Registro de transferencias recibidas por el Fideicomiso para la adquisición de medicamentos, registrado de acuerdo al Convenio Suscrito entre la Secretaría de Finanzas y el Banco de Occidente.
- Registro de transferencias recibidas por el Fideicomiso Fondos para acceso al Crédito Agrícola de acuerdo al contrato Suscrito entre la Secretaría de Finanzas y el Banco BAC Honduras.



- Registro de transferencias recibidas por el Fideicomiso Fondo de Solidaridad con el Migrante Hondureño (FOSMIH) de acuerdo al contrato suscrito entre la Secretaría de Finanzas, el Banco Central de Honduras y la Secretaría de Relaciones Exteriores y Cooperación Internacional.
- Registro de transferencias recibidas por el Fideicomiso de Administración de Fondos (PALMEROLA), mediante documento de gasto cargado por la Secretaría de Infraestructura y Servicios Públicos (INSEP) para la construcción del Aeropuerto Internacional de Palmerola, Según Decreto Ejecutivo 016-2016 y Legislativo No. 71-2016.
- Registro de ingresos percibidos por el Fideicomiso Suscrito con el Banco Nacional de Desarrollo Agrícola, para La Operación, Funcionamiento, Financiamiento y Administración del Registro de la Propiedad Vehicular a Nivel Nacional, por cambio de banco fiduciario mediante PCM-006-2016 publicado en la Gaceta el 11 de febrero de 2016.
- Registro de Ingresos percibidos por el Fideicomiso Suscrito con el Banco Atlántida, para gastos operativos de la Dirección General de la Marina Mercante, creado mediante Convenio del 18 de agosto de 2008, modificado mediante ADEMUM del 18 de agosto de 2014.
- Registro de transferencias recibidas por el Fideicomiso mejoramiento de la infraestructura vial de los departamentos de Colon y Atlántida, de acuerdo al Convenio Suscrito entre la Secretaría de Finanzas y BAC Honduras S.A
- Registro de transferencias recibidas por el Fideicomiso infraestructura vial, de acuerdo al Convenio Suscrito entre la Secretaría de Finanzas y BAC Honduras S.A
- Registro de transferencias recibidas por el Fideicomiso Fideicomiso Mejoramiento de la Infraestructura y Servicios del Departamentos de Islas de La Bahía, de acuerdo

al Convenio Suscrito entre la Secretaría de Finanzas y el Banco Hondureño de la Producción y Vivienda (BANHPROVI).

- Registro de ingresos percibidos por el Fideicomiso para La Operación, Funcionamiento, Financiamiento y Administración del Registro de la Propiedad Vehicular a Nivel Nacional, por cambio de banco fiduciario mediante contrato firmado entre la Comisión para la Promoción de la Alianza Público – Privada (COALIANZA) y el banco LAFISE el 21 de mayo de 2019.

**Disminuciones:**

- Registro de transferencias realizadas por el Fideicomiso Fondo de Inversiones en Telecomunicaciones y las Tecnologías de la Información Suscrito entre la Comisión Nacional de Telecomunicaciones y el Banco de Desarrollo Agrícola.
- Registro de transferencias realizadas por el Fideicomiso Subsidio del Programa Vivienda para la Gente, de acuerdo al Convenio Suscrito entre la Secretaría de Finanzas y el Banco Hondureño de la Producción y la Vivienda (BANHPROVI).
- Registro de transferencias realizadas por el Fideicomiso Fondo de Solidaridad y Protección Social para la reducción de la Pobreza Extrema, de acuerdo al Convenio Suscrito entre la Secretaría de Finanzas y el Banco Hondureño de la Producción y la Vivienda (BANHPROVI).
- Registro de gastos ejecutados por el Fideicomiso para la Conversión en el Sistema de Carburación de Taxis de uso de Combustible (Gasolina) a Gas Licuado de Petróleo a las Empresas convertidores y asociaciones de taxis, para el proceso de conversión de combustible Gasolina a Gas licuado, registrado de acuerdo al Convenio Suscrito entre la Secretaría de Finanzas y el Banco Atlántida, autorizado mediante decreto No.123-2013 de fecha 12 de junio de 2013

## NOTA 12

### 1151 Bienes Inventariables

El Saldo lo refleja en la Subcuenta 11512 Materiales y Suministros, corresponde a la existencia de los Bienes de Consumo que una Entidad maneja para la distribución en el desarrollo de las actividades diarias de cada Institución de la Administración Central, se reconoce el gasto cuando las instituciones informan del consumo del periodo por objeto del gasto, se registra al costo y el método de valuación utilizado es Primeras Entradas Primeras Salidas (PEPS).

No.	Código	Descripción de Objeto	Saldo Final al 31/12/2018	Compras	Consumos	Saldo Final al 31/12/2019
1	11100	Sueldos Básicos	0.00	1,100.00	1,100.00	0.00
2	11400	Adicionales	0.00	43,079.65	43,079.65	0.00
3	29100	Ceremonial y Protocolo	47,197.20	0.00	0.00	47,197.20
4	31100	Alimento y Bebidas para Personas	62,782,071.76	75,492,396.86	71,627,666.08	66,646,802.54
5	31200	Alimento y Bebidas para Animales	1,045,742.82	3,494,950.00	3,494,950.00	1,045,742.82
6	31420	Productos Forestales.	186,047.64	1,700,290.26	1,700,290.26	186,047.64
7	31500	Madera Corcho y sus Manufacturas	955,073.64	244,438.07	127,393.28	1,072,118.43
8	32100	Hilados y Telas	2,313,733.91	134,877.20	134,877.20	2,313,733.91
9	32200	Confecciones Textiles	775,211.95	1,673,002.02	1,561,620.80	886,593.17
10	32300	Prendas de Vestir	6,515,453.24	5,527,944.63	3,209,705.45	8,833,692.42
11	32400	Calzados	7,495,895.78	1,022,841.17	1,010,748.56	7,507,988.39
12	33100	Papel de Escritorio y Cartón	22,524,327.89	26,064,362.80	16,743,592.64	31,845,098.05
13	33200	Papel para Computación	1,536,162.02	0.00	0.00	1,536,162.02
14	33300	Productos de Artes Graficas	8,011,536.96	9,382,538.58	6,074,606.30	11,319,469.24
15	33400	Productos de Papel y Cartón	6,284,913.09	0.00	0.00	6,284,913.09
16	33500	Libros, Revistas y Periódicos	940,009.64	155,144.95	67,601.20	1,027,553.39
17	33600	Textos de Enseñanza	0.00	357,516.73	357,516.73	0.00
18	33700	Especies Timbrados y Valores	223,313.57	520.00	520.00	223,313.57
19	34100	Cueros y Pielés	338,476.75	42,116.35	41,781.37	338,811.73
20	34300	Artículos de Caucho	389,941.42	37,771.75	37,771.75	389,941.42
21	34400	Llantas y Cámaras de Aire	8,949,039.14	11,344,931.81	9,741,889.61	10,552,081.34
22	35100	Productos Químicos	7,258,420.35	3,391,848.26	2,183,411.33	8,466,857.28
23	35200	Productos Farmacéuticos y Medicinales	12,310,732.92	2,028,799.05	1,905,869.86	12,433,662.11
24	35300	Abono y Fertilizantes	0.00	1,074,771.00	1,044,741.00	30,030.00
25	35400	Insecticidas, Fumigantes y Otros	1,578,393.60	1,227,759.62	1,015,156.06	1,790,997.16
26	35500	Tintes y Pinturas	6,749,097.20	1,888,404.87	1,573,859.48	7,063,642.59
27	35600	Aceites, Grasas Y Lubricantes	8,818,029.78	58,671,324.76	58,476,289.48	9,013,065.06
28	35700	Específicos Veterinarios y Productos Varios para Animales	0.00	1,466,920.54	69,536.54	1,397,384.00

29	35800	Productos de Material Plástico	800,410.91	4,483,710.23	3,101,782.55	2,182,338.59
30	35920	Productos Fotoquímicos	2,394,877.06	0.00	0.00	2,394,877.06
31	35900	Productos Químicos de Uso Personal	927,066.62	112,491.15	102,561.45	936,996.32
32	36100	Productos no ferrosos	1,258,264.75	2,619,746.04	1,648,546.93	2,229,463.86
33	36200	Productos no Ferrosos	67,347.78	0.00	0.00	67,347.78
34	36300	Estructuras Metálicas no Acabadas	913,343.40	0.00	0.00	913,343.40
35	36400	Herramientas Menores	307,779.68	1,831,762.43	1,437,655.18	701,886.93
36	36500	Material de Guerra y Seguridad	9,970.16	0.00	0.00	9,970.16
37	36920	Accesorios de Metal	925,965.25	0.00	0.00	925,965.25
38	36930	Elementos de Ferretería	3,585,429.99	5,194,169.87	2,004,827.01	6,774,772.85
39	37100	Productos de Cemento, Asbesto y Yeso	1,388,677.62	761,789.89	682,912.84	1,467,554.67
40	37200	Productos de vidrio	257,721.62	175,101.91	174,126.91	258,696.62
41	37300	Productos de Loza y Porcelana	101,400.73	24,723.59	3,035.54	123,088.78
42	37400	Productos Abrasivos	0.00	11,636.47	10,002.33	1,634.14
43	37500	Cemento, Cal y Yeso	103,486.51	911,302.75	827,563.05	187,226.21
44	37800	Piedra, Arcilla y Arena	0.00	119,812.10	118,319.27	1,492.83
45	38100	Material de Defensa y Seguridad	0.00	577,522.90	577,466.40	56.50
46	39100	Elementos de Limpieza y Aseo Personal	6,285,343.97	11,765,183.12	10,215,707.69	7,834,819.40
47	39200	Útiles de Escritorio, Oficina y Enseñanza	30,093,907.24	35,240,926.08	46,999,019.07	18,335,814.25
48	39300	Útiles y Materiales Eléctricos	7,503,054.55	10,975,126.20	3,696,869.59	14,781,311.16
49	39400	Utensilios de Cocina y Comedor	784,049.92	951,104.91	656,204.70	1,078,950.13
50	39500	Instrumento Médico Quirúrgico Menor	2,884,445.70	498,558.20	484,465.65	2,898,538.25
51	39600	Repuestos y Accesorios	35,215,235.05	55,031,730.86	64,292,968.79	25,953,997.12
52	39800	Útiles Deportivos, Recreativos y de Rescate	0.00	286,243.42	92,793.12	193,450.30
53	63620	Préstamos a Largo Plazo a Gobiernos Extranjeros	0.00	20,000.00	20,000.00	0.00
<b>Totales</b>			<b>263,836,600.78</b>	<b>338,062,293.05</b>	<b>319,392,402.70</b>	<b>282,506,491.13</b>

## NOTA 13

### 1153 Valores y Documentos

El Saldo refleja el valor de existencia del inventario de las Libretas para Pasaportes, Tarjetas para Identificación de Marines y los Timbres Consulares, que son Administrados por el Banco Central de Honduras. El BCH traslada las Libretas para Pasaportes y los Timbres Consulares a la Secretaría de Relaciones Exteriores, quien a su vez los traslada a los consulados.

El Banco Central de Honduras traslada las Tarjetas para Identificación de Marines a la Dirección General de la Marina Mercante para su venta.



Se registran a valor para manejo de inventario en un rango de L. 1.00 a L. 2.00, y el método de valuación es Primeras Entradas Primeras Salidas (PEPS).

Se reconoce la pérdida cuando se reciben devoluciones por anulaciones o deterioro, las cuales son incineradas; y está integrada por las siguientes Subcuentas:

Código	Descripción	31/12/2019	31/12/2018	Variación
11531	Especies Fiscales	2,598,436,362.10	2,642,832,741.40	-44,396,379.30
11532	Libretas para Pasaporte	70,619,143.50	69,244,645.50	1,374,498.00
11533	Tarjetas para Identificación de Marineros	325,340.00	185,340.00	140,000.00
11534	Timbres y Blancos Consulares	151,940,367.15	151,940,367.15	0.00
<b>Totales</b>		<b>2,821,321,212.75</b>	<b>2,864,203,094.05</b>	<b>-42,881,881.30</b>

Las variaciones se deben a:

#### Aumentos:

- En la cuenta 11532 Libretas para Pasaporte se debe a la edición realizada por el Banco Central de Honduras para una posterior distribución al Instituto Nacional de Migración, las Embajadas y Consulados.
- En la cuenta 11533 Tarjetas para Identificación de Marineros se debe a la edición realizada por el Banco Central de Honduras para una posterior distribución a la Dirección de la Marina Mercante.

#### Disminución:

- En la cuenta 11531 Especies Fiscales se debe a la venta o traslados de Timbres de Contratación y Timbres para la producción de licor compuesto a los bancos comerciales y a las diferentes aduanas del País.

#### NOTA 14

##### 1171 Fondos por Reintegrar

El Saldo refleja el monto total de la obligación que contraen las instituciones de la Administración Central por los Préstamos otorgados, que la Secretaría de Finanzas les otorga mediante Decretos o Acuerdos Legales; para ser restituidos en un plazo de doce

meses, con la disponibilidad de los recursos presupuestados y/o los desembolsos que recibirá de los Organismos Externos, montos que no han sido restituidos por las Instituciones, a pesar de haber vencido su plazo.

Descripción	Fecha del Contrato	31/12/2019	31/12/2018	Variación
Fondo Hondureño de Inversión Social	10/9/2008	0.00	30,500,000.00	-30,500,000.00
Instituto Nacional Penitenciario	22/5/2017	170,000,000.00	170,000,000.00	0.00
Registro Nacional de las Personas	26/7/2007	0.00	12,671,763.87	-12,671,763.87
Secretaría de Educación	10/12/2008	0.00	1.01	-1.01
Secretaría de Gobernación, Justicia y Descentralización	4/5/2007	0.00	37,682,214.08	-37,682,214.08
Secretaría de Desarrollo Económico	7/5/2009	0.00	1,216,940.00	-1,216,940.00
Secretaría de Recursos Naturales y Ambiente (Mi Ambiente)	12/11/2001	0.00	3,029,060.76	-3,029,060.76
Secretaría de Relaciones Exteriores y Cooperación Internacional	8/3/2007	0.00	17,037,160.00	-17,037,160.00
<b>Totales</b>		<b>170,000,000.00</b>	<b>272,137,139.72</b>	<b>-102,137,139.72</b>

El saldo de esta cuenta debe ser consistente con el saldo de la cuenta de pasivo 2151 Fondos por Reintegrar, la diferencia reflejada entre las dos cuentas se debe a:

1. En la cuenta 1171, por el activo, se aprobó el préstamo por L. 170,000,000.00 al Instituto Nacional Penitenciario mediante acuerdo Ejecutivo No 254-2017 del 22 de mayo de 2017 con fondos del Tesoro Nacional el cual será cancelado con los fondos provenientes del Fideicomiso de Inversiones y Asignaciones (FINA); otorgado mediante Transferencia Bancaria (TRB) que registra debitando la cuenta 11711 y acreditando la Cuenta Única de Tesorería (CUT), y no aplicando el procedimiento aprobado para el registro de préstamos otorgados, que consiste en realizar un Pago entre Cuentas (PEC) que el F-01 registra debitando la cuenta 11711 y genera automática un F-02 que registra acreditando la cuenta 2151 Fondos por Reintegrar, reflejando el pasivo por parte de la institución, registrándose únicamente en la cuenta 1171 Fondos por Reintegrar.
2. En la cuenta 1171 se revirtió el préstamo por L. 15,000,000.00 de la Secretaría de Agricultura y Ganadería (SAG), por corresponder a un préstamo otorgado con fondos del patrimonio del Fideicomiso Administración e Inversión para el Programa

Nacional para la Reactivación del Sector Agro-Alimentario de Honduras (FIRSA); los que fueron transferidos a la Secretaría directamente de la cuenta bancaria del fideicomiso, y no afectando cuentas bancarias de la Administración Central, registrándose únicamente en la cuenta 21511 fondos por reintegrar administración central.

Las disminuciones en la cuenta se deben a:

- En el fondo Hondureño de Inversión Social, el Registro Nacional de las Personas, y las Secretarías de Desarrollo Económico, Recursos Naturales y Ambiente, Gobernación, Justicia y Descentralización y en Relaciones Exteriores y Cooperación Internacional es por la reclasificación de los Préstamos contratados con la Secretaría de Finanzas, ajuste realizado con base al Artículo No. 59 del Decreto 180-2018 de las Disposiciones Generales del Presupuesto para la Gestión 2019 y al procedimiento PRO-016-NP aprobado para su registro.
- En la Secretaría de Educación se reclasifico el saldo por L. 1.01, originado por el desembolso de préstamo temporal otorgado en gestión 2009 por un valor de L10,127,138.01, amortizado en gestión 2014 un total de L. 5,000,000.00, quedando pendiente de pago L. 5,127,138.01 pagado en gestión 2016, por un valor de L. 5,127,137.00 resultando una diferencia de L. 1.01, de acuerdo al asiento número 2551 y libro diario 548231 de gestión 2019 elaborado por la Dirección General de Crédito Público, que consideró que no se recibirá un pago adicional después de esta última transacción, por lo que el monto de L. 1.01 se registró como condonado en SIGADE.

## **NOTA 15**

### **1211 Títulos y Valores a Largo Plazo**

El Saldo representa la compra del Bono Cupón Cero del Tesoro de los Estados Unidos de América y acciones de la Compañía Azucarera de Honduras, con vencimiento mayor a doce meses con el fin de obtener ingresos financieros, generados por intereses ganados sobre

estos títulos. Es un activo mantenido hasta su vencimiento y se registra a costo histórico o amortizado.

El Bono Cupón Cero, fue adquirido en el año 2000 por el Gobierno de Honduras, a través del Banco Central de Honduras, con un vencimiento a 25 años plazo y como garantía del Convenio Marco de Negociación entre la República de Honduras y el Banco Centroamericano de Integración Económica.

Descripción	31/12/2019	31/12/2018	Variación
Bono Cupón Cero	4,516,533,314.96	4,207,181,298.30	309,352,016.66
Inversiones Compañía Azucarera de Honduras	88,200.00	88,200.00	0.00
<b>Totales</b>	<b>4,516,621,514.96</b>	<b>4,207,269,498.30</b>	<b>309,352,016.66</b>

El aumento en la cuenta se debe al registro de los Intereses capitalizables semestralmente del Bono Cupón Cero y fluctuación cambiaria desde el año 2000 al 31 de diciembre de 2019.

## NOTA 16

### 1212 Patrimonio Neto de Instituciones Descentralizadas y Empresas Públicas

El Saldo refleja un valor de L. 139,430,379,646.15 que corresponde al Patrimonio de las Instituciones Descentralizadas y Empresas Públicas, el cual es incorporado como parte del activo en la Administración Central, en cumplimiento al artículo 100, numeral 2 de Ley Orgánica del Presupuesto, al aprobarse la modificación a la Ley Orgánica de Presupuesto esta cuenta debe de ser cancelada por no formar parte de los activos de la Administración ya que corresponde a otro ente Contable.

Código	Descripción	31/12/2019	31/12/2018	Variación
12121	Patrimonio Neto de Instituciones Descentralizadas y Empresas Públicas	139,430,379,646.15	130,977,387,205.70	8,452,992,440.45
	<b>Totales</b>	<b>139,430,379,646.15</b>	<b>130,977,387,205.70</b>	<b>8,452,992,440.45</b>

La Variación de la cuenta se debe a:

- La desincorporación del Patrimonio Neto de la Federación Nacional Autónoma de Fútbol de Honduras (FENAFUTH), por un monto de L. 236,196,491.38; ya que



el Decreto Legislativo No 180-93 reformado mediante Acuerdo No 1, establece que todas las federaciones deportivas forman parte de la Confederación Deportiva Autónoma de Honduras (CONDEPAH)

- Al registro del Patrimonio Neto de las Instituciones Descentralizadas y Empresas Públicas con base en los Estados Financieros al 31 de diciembre de 2019, remitidos a la Contaduría General de la República de acuerdo a las Normas de Cierre ejercicio vigente.

## NOTA 17

### 1214 Préstamos al Sector Privado de Largo Plazo

El saldo refleja el monto total de los derechos de cobro en favor del ente, por los préstamos concedidos a Instituciones del Sector Privado, a través de Empresas Publicas liquidadas y sus recuperaciones según actas de liquidación ahora pertenecen a la Secretaría de Finanzas y otras Instituciones Privadas, con plazo de restitución posterior a los doce meses de su otorgamiento.

Beneficiario	31/12/2019	31/12/2018	Variación
María Adelina Mejía	10.00	10.00	0.00
Gerardo Fiallos	45,650.00	45,650.00	0.00
Granja Ávila	59,688.45	59,688.45	0.00
Industrias Novatec	207,200.00	207,200.00	0.00
Textiles de Honduras S.A.	64,937,106.57	64,937,106.57	0.00
Corporación Hábitat	2,026,666.67	2,026,666.67	0.00
Nohemy Sikaffy	147,860.00	147,860.00	0.00
Instituto Hondureño del Café	0.00	606,119,976.11	-606,119,976.11
Internacional Financiera	69,189,348.71	69,189,348.71	0.00
Sociedad de Ahorro y Crédito	4,623,562.11	4,623,562.11	0.00
Inversiones Financieras	7,973,080.64	7,973,080.64	0.00
Financiera de Cooperativas Agropecuarias	11,000,000.00	11,000,000.00	0.00
Financiera de Recursos Económicos	10,613,268.75	10,613,268.75	0.00
Soluciones Financieras S.A.	80,213,825.98	80,213,825.98	0.00
Banco Hondureño de Crédito y Servicio, S.A.	550,162,141.52	550,162,141.52	0.00
Banco Capital	334,664,128.54	334,664,128.54	0.00
Banco Corporativo	933,890,153.74	933,890,153.74	0.00
Fondo Ganadero De Honduras, S.A.	18,135,316.01	18,650,135.85	-514,819.84
<b>Totales</b>	<b>2,087,889,007.69</b>	<b>2,694,523,803.64</b>	<b>-606,634,795.95</b>

Las disminuciones corresponden a:

- Registro de la condonación del saldo pendiente de pago de L. 606,119,976.11 del préstamo otorgado al IHCAFE por \$. 653,000,000.00 en base al artículo 3 del Decreto Legislativo N° 143-2008 de fecha 8 de mayo de 2007, publicado en el Diario Oficial de la Gaceta el 30 de junio 2007, que literalmente dice “que el saldo pendiente se reinvierta para capitalizar los programas de reactivación financiera del pequeño, mediano y grande productores de café”.
- Recuperación de préstamo otorgado al Fondo Ganadero.

## NOTA 18

### 1215 Préstamos a Instituciones del Sector Público de Largo Plazo

El Saldo refleja el monto de los derechos de cobro a favor de la Administración Central, por los Préstamos otorgados a las Instituciones Descentralizadas, Empresas Públicas y Gobiernos Locales, los que serán restituidos en un plazo posterior a los doce meses de su suscripción, y se aprobaron mediante Acuerdo Ejecutivo y Contrato de Préstamo, el que establece las condiciones financieras a las que estarán sujetas las entidades. Es un Instrumento Financiero registrado a costo amortizado, con transacciones de partes relacionadas, a la fecha aún no se han recuperado y está integrado por las subcuentas:

Código	Descripción	31/12/2019	31/12/2018	Variación
12152	<b>Préstamos a Instituciones Descentralizadas de Largo Plazo</b>			
	Instituto Nacional Agrario	0.00	30,864,950.39	-30,864,950.39
	Corporación Forestal Industrial de Olancho	0.00	34,879,063.00	-34,879,063.00
<b>Sub Total</b>		<b>0.00</b>	<b>65,744,013.39</b>	<b>-65,744,013.39</b>
12155	<b>Préstamos a Empresas Públicas Financieras de Largo Plazo</b>			
	Banco Hondureño para la Producción y la Vivienda	429,485,078.08	449,618,221.01	-20,133,142.93
	Banco Nacional de Desarrollo Agrícola	566,852,999.93	603,052,999.90	-36,200,000.00
<b>Sub Total</b>		<b>996,338,078.01</b>	<b>1,052,671,220.91</b>	<b>-56,333,142.90</b>
12156	<b>Préstamos a Empresas Públicas no Financieras de Largo Plazo</b>			

	Empresa Nacional de Energía Eléctrica	20,542,457,725.57	18,721,627,282.57	1,820,830,443.00
	Instituto Hondureño de Mercadeo Agrícola	0.00	126,530,690.94	-126,530,690.94
	Suplidora Nacional de Productos Básicos		13,079,966.18	-13,079,966.18
	Ferrocarril Nacional de Honduras	0.00	16,850,336.01	-16,850,336.01
	Empresa de Correos de Honduras	0.00	50,951,600.54	-50,951,600.54
	<b>Sub Total</b>	<b>20,542,457,725.57</b>	<b>18,929,039,876.24</b>	<b>1,613,417,849.33</b>
<b>12158</b>	<b>Préstamos a Gobiernos Locales de Largo Plazo</b>			
	Municipalidad de la Ceiba Atlántida	3,747,061.00	3,747,061.00	0.00
	Alcaldía Municipal de Tocoa Colon	0.00	1,420,180.55	-1,420,180.55
	Alcaldía Municipal de Comayagua	0.00	4,656,360.13	-4,656,360.13
	Municipalidad de Taulabé	0.00	77,899.43	-77,899.43
	Alcaldía M de Santa Rosa de Copan	6,087,413.30	6,510,249.40	-422,836.10
	Municipalidad de Florida, Copan	0.00	551,835.57	-551,835.57
	Municipalidad de San Pedro Sula	664,979,827.19	664,979,827.19	0.00
	Municipalidad de Choloma	13,750,317.26	13,750,317.26	0.00
	Municipalidad de Puerto Cortes	6,356,394.68	6,356,394.68	0.00
	Municipalidad de Villanueva	6,695,430.69	7,542,115.98	-846,685.29
	Municipalidad de Choluteca	3,079,492.87	5,616,509.15	-2,537,016.28
	Alcaldía Municipal San Marcos de Colon	0.00	1,735,538.54	-1,735,538.54
	Alcaldía Municipal de el Paraíso	0.00	2,849,424.15	-2,849,424.15
	Alcaldía Municipal de Potrerillos	0.00	196,615.08	-196,615.08
	Alcaldía Municipal del Distrito Central	336,105,017.49	372,993,109.98	-36,888,092.49
	Alcaldía Municipal de Talanga	0.00	89,924.69	-89,924.69
	Alcaldía Municipal de Catacamas	1,544,998.72	1,544,998.72	0.00
	Alcaldía Municipal de Santa Bárbara	0.00	165,094.05	-165,094.05
	Alcaldía Municipal de Nacaome	0.00	582,485.50	-582,485.50
	Alcaldías Varias	14,370,858.95	14,564,093.16	-193,234.21
	<b>Sub Total</b>	<b>1,056,716,812.15</b>	<b>1,109,930,034.21</b>	<b>-53,213,222.06</b>
	<b>Totales</b>	<b>22,595,512,615.73</b>	<b>21,157,385,144.75</b>	<b>1,438,127,470.98</b>

Las variaciones se deben a:

#### Aumento:

- Empresa Nacional de Energía Eléctrica, la Secretaría de Finanzas le otorgo un préstamo para el Fortalecimiento Macroeconómico y Fiscal de la Republica de Honduras, en base al Decreto 127-2019 Publicado en el Diario Oficial La Gaceta el viernes 15 de noviembre del 2019 y al Procedimiento elaborado en fecha 27 de diciembre del Año 2019.

### **Disminuciones:**

- Instituto Nacional Agrario (INA) reclasificación del saldo de la Cuenta 12152 Préstamos a Instituciones Descentralizadas de Largo Plazo, derivados de montos, desembolsados que deben registrarse como transferencias corrientes otorgadas en años anteriores, en base al Artículo 59, Decreto No.180-2018 del Presupuesto General de Ingresos y Egresos de la República Ejercicio Fiscal 2019 publicado en el Diario Oficial La Gaceta No. 34,825 del 20 de diciembre de 2018 y el Procedimiento PRO-016-NP aprobado para su registro.
- Corporación Forestal Industrial de Olancho reclasificación del saldo de la Cuenta 12152 Préstamos a Instituciones Descentralizadas de Largo Plazo, derivados de montos, desembolsados que deben registrarse como transferencias corrientes otorgadas en años anteriores, en base al Artículo 59, Decreto No.180-2018 del Presupuesto General de Ingresos y Egresos de la República Ejercicio Fiscal 2019 publicado en el Diario Oficial La Gaceta No. 34,825 del 20 de diciembre de 2018 y el Procedimiento PRO-016-NP aprobado para su registro.
- Banco Hondureño de la Producción y Vivienda, por el registro del préstamo Taiwán, suscrito mediante convenio de préstamo y administración fiduciaria entre el Banco Central de Honduras y el Gobierno de la República y reasignado al Banco Hondureño de la Producción y Vivienda.
- Banco Nacional de Desarrollo Agrícola, corresponde a reclasificación de auxiliares contables por recuperaciones de préstamo y correspondían Banco Hondureño de la Producción y Vivienda.
- Suplidora Nacional de Productos Básicos refleja una disminución por la reclasificación del saldo de L 13, 079,966.18 de la Cuenta 12156 Préstamos a Empresas Públicas No Financieras de Largo Plazo en atención al Artículo 59, Decreto No.180-2018 y el Procedimiento PRO-016-NP aprobado para su registro. Y al registro de recuperación de préstamo que no corresponde a la cuenta de préstamos generado desde un código de retención.



- Instituto Hondureño Mercadeo Agrícola (IHMA), Ferrocarril Nacional de Honduras y Empresa de Correos de Honduras corresponde a la clasificación del saldo de la Cuenta 12156 Préstamos a Empresas Públicas No Financieras de Largo Plazo que se encuentra registrado en el módulo contable del SIAFI al 18/06/2019, derivados de montos desembolsados que deben registrarse como transferencias corrientes otorgadas en años anteriores, en base al Artículo 59, Decreto No.180-2018 del Presupuesto General de Ingresos y Egresos de la República Ejercicio Fiscal 2019 publicado en el Diario Oficial La Gaceta No. 34,825 del 20 de diciembre de 2018 y el Procedimiento PRO-016-NP aprobado para su registro.
- Préstamos otorgados a Municipalidades, reclasificación contable en cumplimiento del artículo 59 del decreto 180-2018 numeral 15 "Banco Municipal Autónomo (BANMA)" de las Disposiciones Generales de Ingresos y Egresos de la Republica del ejercicio 2019, que dice que "los montos recibidos como prestamos temporales debe contabilizarse como transferencia corriente otorgadas en años anteriores afectando la cuenta contable resultados acumulados de años anteriores" y el Procedimiento PRO-016-NP aprobado para su registro.

## NOTA 19

### 1221 Fondos de Conversión de Deuda

El Saldo refleja los pagos del Préstamo ICO-1103900-2 derivado del alivio de Programa de Conversión de Deuda de Honduras frente a España, aprobado por el Congreso Nacional en Decreto No 159-2009, trasladando los fondos al Banco Centroamericano de Integración Económica como Administrador para ser utilizados en la ejecución de proyectos.

Descripción	31/12/2019	31/12/2018	Variación
Deuda Pública	194,124,511.36	193,693,977.72	430,533.64
<b>Totales</b>	<b>194,124,511.36</b>	<b>193,693,977.72</b>	<b>430,533.64</b>

El aumento se debe al registro de los ingresos obtenidos por intereses sobre inversiones e intereses por depósitos en cuentas bancarias, en base a los informes financieros de la administración de fondos del Programa de Conversión de deuda de Honduras frente a

España FASE I en gestión 2019, proporcionados por el Banco Centroamericano de Integración Económica.

## NOTA 20

### 1231 Tierras y Terrenos

El Saldo Refleja la existencia de Tierras y terrenos propiedad del Estado de Honduras.

Código	Descripción	Activos al 31/12/2018	Inversión en Activos Nuevos	Baja o venta de Activos	Donaciones de Activos Recibidas	Reclasificaciones		Activos al 31/12/2019
						Debe	Haber	
12311	Tierras y Terrenos	2,133,841,647.29	100,998,550.07	12,801,000.00	8,853,828.55	74,777,282.10	921,937.18	2,304,748,370.83
<b>Totales</b>		<b>2,133,841,647.29</b>	<b>100,998,550.07</b>	<b>12,801,000.00</b>	<b>8,853,828.55</b>	<b>74,777,282.10</b>	<b>921,937.18</b>	<b>2,304,748,370.83</b>

Las variaciones se deben a:

#### Inversión en Activos Nuevos:

- Terrenos de la Secretaría de Infraestructura y Servicios Públicos, por Reasentamiento en la ejecución de los proyectos del plan de los pueblos Indígenas carretera de Occidente, Construcción, Rehabilitación Y Mejoramiento de la Carretera CA -5.
- Compra de terrenos por expropiación pagados mediante emisión de Bonos de Deuda Agraria.
- Terreno de la Secretaría de Seguridad, el cual será asignado a la Dirección de Antidroga.

#### Baja de Terrenos:

- Transferencia al Instituto Nacional Agrario, los terrenos expropiados y pagados mediante emisión de Bonos de Deuda Agraria.

#### Donaciones:

- Del Banco Centroamericano de Integración Económica (BCIE) para el proyecto rehabilitación de la carretera de Occidente-La Entrada-Copan Ruinas-Los Ranchos-El Florido.

### Reclasificaciones:

- Incorporación del terreno donde se encuentra el edificio de la Secretaría de Coordinación General de Gobierno, en el Zarzal, Comayagüela.
- Incorporación de terrenos del Cuerpo de Bomberos, ubicados en La Másica, Choluteca, Santa Bárbara, Comayagua, Siguatepeque, Santa Lucía, Distrito Central.
- Se afectó como inversión siendo lo correcto gasto por tratarse de una remodelación de un techo.

### Revalúo:

- Predios ubicados en los departamentos de Comayagua, Choluteca, San Pedro Sula, Juticalpa y Santa Bárbara, administrados por el SAR.

## NOTA 21

### 1232 Edificios

El Saldo Refleja la existencia de Edificios no Viviendas propiedad del estado de Honduras

Código	Descripción	Activos al 31/12/2018	Inversión en Activos Nuevos	Baja o venta de Activos	Donaciones de Activos Recibidas	Reclasificaciones		Activos al 31/12/2019
						Debe	Haber	
12321	Edificios no Viviendas	969,076,301.18	59,573,845.65	11,621,157.83	0.00	146,076,131.12	0.00	1,163,105,120.12
<b>Totales</b>		<b>969,076,301.18</b>	<b>59,573,845.65</b>	<b>11,621,157.83</b>	<b>0.00</b>	<b>146,076,131.12</b>	<b>0.00</b>	<b>1,163,105,120.12</b>

Las variaciones se deben a:

### Inversión en Activos Nuevos:

- Transferencia de fondos para las Direcciones de Antidroga y Tránsito de la Secretaría de Seguridad.
- Construcción de bodega de suministros de la Unidad Administradora de Proyecto de la Secretaría de Agricultura.

#### Baja de Edificios:

- Demolición de edificios para la construcción del Aeropuerto Internacional de Palmerola.

#### Reclasificaciones:

- Capitalización de construcción del edificio Pedagógico de la Universidad de Defensa de Honduras, SEDENA.
- Capitalización de la construcción de una bodega para almacenamiento general, y remodelación de techo en el edificio del laboratorio de INHGEOMIN.
- Incorporación de edificio de la Secretaría de Coordinación General de Gobierno, en el Zarzal, Comayagüela.

#### Revalúo:

- Edificios ubicados en Tegucigalpa, Francisco Morazán, administrados por el SAR.

#### NOTA 22

##### 1233 Viviendas para el Personal

El Saldo Refleja la existencia de Viviendas para el personal, propiedad del estado de Honduras, corresponde a casas prefabricadas para el personal asignado a la base naval de caratasca en la Mosquitia.

Código	Descripción	Activos al 31/12/2018	Inversión en Activos Nuevos	Baja o venta de Activos	Donaciones de Activos Recibidas	Reclasificaciones		Activos al 31/12/2019
						Debe	Haber	
12331	Viviendas para Personal	339,999.04	0.00	0.00	0.00	10,574,190.00	0.00	10,914,189.04
<b>Totales</b>		<b>339,999.04</b>	<b>0.00</b>	<b>0.00</b>	<b>0.00</b>	<b>10,574,190.00</b>	<b>0.00</b>	<b>10,914,189.04</b>

La variación corresponde a:

#### Reclasificaciones:

- Vivienda adquirida por la Secretaría de Infraestructura y Servicios Públicos, INSEP, Tegucigalpa en la colonia América.
- Vivienda donde funciona el Instituto de la Propiedad en La Ceiba y en Comayagua.



## NOTA 23

### 1235 Instalaciones

El Saldo representa el Monto de las Instalaciones durables, adquiridas o incorporadas como estructura específica u otros Bienes adheridos al Terreno, para ser utilizados en las operaciones habituales de la Institución.

Código	Descripción	Activos al 31/12/2018	Inversión en Activos Nuevos	Baja o venta de Activos	Donaciones de Activos Recibidas	Reclasificaciones		Activos al 31/12/2019
						Debe	Haber	
12351	Instalaciones	422,463,585.82	14,399,304.73	0.00	0.00	13,450.00	0.00	436,876,340.55
<b>Totales</b>		<b>422,463,585.82</b>	<b>14,399,304.73</b>	<b>0.00</b>	<b>0.00</b>	<b>13,450.00</b>	<b>0.00</b>	<b>436,876,340.55</b>

Las variaciones corresponden a:

#### Inversión en Activos Nuevos:

- Instalación de Sistema de Riego en los centros penales de Juticalpa y El Porvenir Atlántida.
- Perforación de Pozo en el centro penal de Nacaome.

#### Reclasificaciones:

- Por incorporaciones, ejecutados por el proyecto EUROSAN Occidente, en la gestión 2018, y no registrados en el Módulo Contable oportunamente.

## NOTA 24

### 1241 Equipo de Oficina

El Saldo refleja el valor del equipo de oficina.

Código	Descripción	Activos 31/12/2018	Inversión en Activos Nuevos	Baja o venta de Activos	Donaciones de Activos Recibidas	Reclasificaciones		Activos 31/12/2019
						Debe	Haber	
12411	Equipos de Oficina	1,434,562,828.60	86,036,863.72	13,326,190.73	299,975,260.07	84,132,952.53	89,862,099.68	1,801,519,614.51
<b>Totales</b>		<b>1,434,562,828.60</b>	<b>86,036,863.72</b>	<b>13,326,190.73</b>	<b>299,975,260.07</b>	<b>84,132,952.53</b>	<b>89,862,099.68</b>	<b>1,801,519,614.51</b>

Las variaciones se originan por:

**Inversión en Activos Nuevos:**

- Secretaría de Finanzas
- Secretaría de Trabajo y Seguridad Social
- Secretaría de Infraestructura y Servicios Públicos
- Secretaría de Agricultura y Ganadería
- Tribunal Supremo Electoral
- Dirección de la Niñez, Adolescencia y Familia
- Instituto Nacional de Conservación y Desarrollo Forestal
- Cuenta del Desafío del Milenio-Honduras
- Servicio de Administración de Rentas
- Instituto Nacional Penitenciario
- Secretaría de Educación
- Secretaría de Salud
- Agencia de Regulación Sanitaria
- Secretaría de Seguridad
- Secretaría de Relaciones Exteriores y Cooperación Internacional
- Secretaría de Defensa

**Donaciones recibidas de:**

- Proyecto NASMAR y Proyecto FEMA
- Cesal/Ceprod, COCESNA, A.I.D, Ramni-Aecid, Global Link, Unicef y Banco Mundial.

**Baja de Bienes:**

- Descargo y transferencia de Bienes en base a Resoluciones emitidas por la Dirección General de Bienes del Estado

### Reclasificaciones:

- Afectación errónea del Objeto de gasto corriente siendo lo correcto un objeto de inversión y viceversa y por utilizar el objeto de inversión incorrectamente.
- Afectación errónea al momento de ejecutar el Gasto entre Cuentas Contables de Propiedad Planta y Equipo.
- Reclasificación de Saldos Contables, por cambios institucionales dentro de la administración central.
- Reclasificación a nivel de auxiliar INGAD por traslados o cancelaciones de gerencias de las diferentes instituciones de la administración central.
- Afectación a las cuentas contables de Propiedad, Planta y Equipo por incorporaciones en el Subsistema de Administración de Bienes Nacionales, de gestiones anteriores, y no registrados en el Módulo Contable.

### NOTA 25

#### 1242 Equipos Médicos y Sanitarios

El Saldo refleja el valor del equipo médico y sanitario.

Código	Descripción	Activos al 31/12/2018	Inversión en Activos Nuevos	Baja o venta de Activos	Donaciones de Activos Recibidas	Reclasificaciones		Activos al 31/12/2019
						Debe	Haber	
12421	Equipos Médicos y Sanitarios	3,681,852,105.68	116,331,553.43	65,496.95	200,242.93	30,024,965.30	15,188,708.84	3,813,154,661.55
<b>Totales</b>		<b>3,681,852,105.68</b>	<b>116,672,203.63</b>	<b>65,496.95</b>	<b>200,242.93</b>	<b>30,024,965.30</b>	<b>15,188,708.84</b>	<b>3,813,154,661.55</b>

Las variaciones se deben a:

#### Inversión en Activos Nuevos:

- Las Instituciones que realizaron compras en este periodo fueron Secretaría de Salud, Secretaría de Defensa, Cuenta del Desafío del Milenio-Honduras, Servicio

Nacional de Sanidad e Inocuidad Agroalimentaria, Secretaría de Seguridad, SAR, entre otras.

**Donaciones:**

- Organismos Internacionales (COCESNA).
- Secretaría de Integración Económica Centroamericana.

**Bajas de Bienes:**

- Descargo en base a Resoluciones emitidas por la Dirección Nacional de Bienes del Estado correspondiente a gestiones anteriores, y recibidas en la Contaduría General de la República en la gestión 2018. En base al Artículo 104 numeral 5 de la Ley Orgánica del Presupuesto.
- Descargo en base a Resoluciones emitidas por la Dirección Nacional de Bienes del Estado en gestión 2018 y registradas por las Instituciones responsables de los Bienes

**Reclasificaciones:**

- Afectación errónea del Objeto de gasto corriente siendo lo correcto un objeto de inversión y viceversa y por utilizar el objeto de inversión incorrectamente.
- Afectación errónea al momento de ejecutar el Gasto entre Cuentas Contables de Propiedad Planta y Equipo.
- Afectación a las cuentas contables de Propiedad, Planta y Equipo por incorporaciones en el Subsistema de Administración de Bienes Nacionales, de gestiones anteriores, y no registrados en el Módulo Contable.
- Diferencias según cuadros comparativos de conciliación de Saldos entre los módulos de Contabilidad y Bienes a cuentas transitorias con el nombre Bienes por Depreciar con código contable 14000, según Resolución N° CGR-014-2018.

## NOTA 26

### 1243 Equipos Educativos y Recreativos

El Saldo refleja el valor del equipo de equipos educativos y recreativos

Código	Descripción	Activos 31/12/2018	Inversión en Activos Nuevos	Baja o venta de Activos	Donaciones de Activos Recibidas	Reclasificaciones		Activos 31/12/2019
						Debe	Haber	
12431	Equipos Educativos y Recreativos	920,173,164.29	30,181,763.38	455,665.93	721,271,756.96	11,225,013.00	12,193,152.84	1,670,202,878.86
<b>Totales</b>		<b>920,173,164.29</b>	<b>30,181,763.38</b>	<b>455,665.93</b>	<b>721,271,756.96</b>	<b>11,225,013.00</b>	<b>12,193,152.84</b>	<b>1,670,202,878.86</b>

Las variaciones se deben a:

#### Inversión en Activos Nuevos:

- Secretaría de Gobernación, Justicia y Descentralización, compra de inflables para uso en las recreo vías.
- Secretaría de Defensa, compra de mobiliario para el acondicionar el aula de clases de la especialidad Académica Militar del CAEM de la Universidad de Defensa de Honduras.
- Secretaría de Desarrollo e Inclusión Social, compra de mobiliarios para Centros de Educación Básica.
- Secretaría de Seguridad, compra de bienes educativos para la DNFE.
- Comisión Administradora Zona Libre Turística Islas de la Bahía, compra de pupitres para ser donados a centros educativos públicos de Islas de la Bahía.
- Secretaría de Educación, compra de Mobiliario para la Unidad Administrativa y Financiero.

#### Donaciones recibidas:

- Secretaría de Salud; USAID, Naciones Unidas, Asociación Internacional para el Desarrollo, Banco Central de Honduras.



**Baja de Bienes:**

- Descargo y Transferencia de Bienes en base a Resoluciones emitidas por la Dirección General de Bienes del Estado

**Reclasificaciones:**

- Afectación errónea del Objeto de gasto corriente siendo lo correcto un objeto de inversión y viceversa y por utilizar el objeto de inversión incorrectamente.
- Afectación errónea al momento de ejecutar el Gasto entre Cuentas Contables de Propiedad Planta y Equipo.
- Saldos Contables, por cambios institucionales dentro de la Administración Central.
- A nivel de auxiliar INGAD por traslados o cancelaciones de gerencias de las diferentes instituciones de la Administración Central.
- Afectación a las cuentas contables de Propiedad, Planta y Equipo por incorporaciones en el Subsistema de Administración de Bienes Nacionales, de gestiones anteriores, y no registrados en el Módulo Contable.
- Conciliación de saldos según cuadros comparativos entre los módulos de Contabilidad y Bienes a cuentas transitorias con el nombre Bienes por Depreciar con código contable 14000, según Resolución N° CGR-014-2018 Código contable 14000, según Resolución N° CGR-014-2018.

**NOTA 27****1244 Equipos de Transporte**

El Saldo refleja el valor del Equipo de: Equipos de Transporte

Código	Descripción	Activos al 31/12/2018	Inversión en Activos Nuevos	Baja o venta de Activos	Donaciones de Activos Recibidas	Reclasificaciones		Activos al 31/12/2019
						Debe	Haber	
12441	Equipos de Transporte	6,067,643,294.68	146,129,049.91	16,964,721.88	6,232,379.99	142,596,347.61	74,023,248.23	6,271,613,102.08
<b>Totales</b>		<b>6,067,643,294.68</b>	<b>146,129,049.91</b>	<b>16,964,721.88</b>	<b>6,232,379.99</b>	<b>142,596,347.61</b>	<b>74,023,248.23</b>	<b>6,271,613,102.08</b>

Las variaciones se deben a:

#### **Inversión en activos nuevos:**

- Secretaría de Trabajo y Seguridad Social, Secretaría de Agricultura y Ganadería, Procuraduría General de la Republica, Tribunal Supremo Electoral, Secretaría de Desarrollo Económico, Secretaría de Gobernación, Justicia y Descentralización, Secretaría de Educación, Secretaría de Salud, Secretaría de Seguridad, Secretaría de Defensa, Agencia de Regulación Sanitaria, entre otras.

#### **Donaciones recibidas:**

- Gobierno de China Taiwán, USAID/Honduras, Fideicomiso Registro Vehicular.

#### **Baja de Bienes:**

- Descargo en base a Resoluciones emitidas por la Dirección Nacional de Bienes del Estado y registradas por las Instituciones responsables de los Bienes.

#### **Reclasificaciones por:**

- Afectación errónea del Objeto de gasto corriente siendo lo correcto un objeto de inversión y viceversa y por utilizar el objeto de inversión incorrectamente.
- Afectación errónea al momento de ejecutar el Gasto entre Cuentas Contables de Propiedad Planta y Equipo.
- Afectación a las cuentas contables de Propiedad, Planta y Equipo por incorporaciones en el Subsistema de Administración de Bienes Nacionales, de gestiones anteriores, y no registrados en el Módulo Contable.

- Reclasificación de las Diferencias según cuadros comparativos de conciliación de Saldos entre los módulos de Contabilidad y Bienes a cuentas transitorias con el nombre Bienes por Depreciar con código contable 14000, según Resolución N° CGR-014-2018.

## NOTA 28

### 1245 Equipo de Producción

El Saldo refleja el valor del Equipo de: Equipos de Producción.

Código	Descripción	Activos 31/12/2018	Inversión en Activos Nuevos	Baja o venta de Activos	Donaciones de Activos Recibidas	Reclasificaciones		Activos 31/12/2019
						Debe	Haber	
12451	Equipos de Producción	1,710,329,767.97	343,257,427.32	6,863,982.19	150,486,271.56	60,351,912.84	54,789,556.72	2,202,771,840.78
<b>Totales</b>		<b>1,710,329,767.97</b>	<b>343,257,427.32</b>	<b>6,863,982.19</b>	<b>150,486,271.56</b>	<b>60,351,912.84</b>	<b>54,789,556.72</b>	<b>2,202,771,840.78</b>

Las variaciones se originan por:

#### Inversión en Activos Nuevos:

- Secretaría de Agricultura y Ganadería, compra de equipo de riego para ganadería
- Comisión Administradora Zona Libre Turística Islas de la Bahía.
- Comisión Nacional de Vivienda y Asentamientos Humanos, compra de maquinaria y equipo de producción eléctrica.
- Servicio de Administración de Rentas, Equipamiento Informático de Oficinas Herramientas de Inteligencia de Negocios y Respaldo Eléctrico Híbrido.
- Secretaría de Seguridad, compra de Electrodomésticos, Muebles, Equipo de Cómputo y de Oficina, para la Dirección Nacional de Educación Policial y sus Centros de Estudios, generador de Energía para la Dirección de Fronteras.

- Compras de Equipo de Producción de Fideicomisos: Marina Mercante, Erradicación de la pobreza Extrema.
- Secretaría de Salud, compra de equipo para ser utilizado en los diferentes municipios endémicos por emergencia de dengue.
- Secretaría de Defensa, compra de equipo para tratamiento de aguas residuales y embalsamiento de agua de la industria militar.

**Donaciones recibidas:**

- Secretaría de Agricultura: Departamento de Agricultura de Estados Unidos (USDA)
- Dirección de la Niñez, Adolescencia y Familia: UNICEF.
- Secretaría de Salud: Global Link, USAID, Embajada de Corea, Naciones Unidas, Cruz Roja Española, Rotary Internacional, FUNDESUR.
- Agencia hondureña de Aeronáutica Civil: COCESNA.
- Dirección de Ciencia y Tecnología Agropecuaria: República de China Taiwán.  
Donación registrada en gestión 2019 Correspondiente a Regularización de Pago Directo de Donación por Parte de TELECOM IBÉRICA

**Reclasificaciones por:**

- Afectación errónea del Objeto de gasto corriente siendo lo correcto un objeto de inversión y viceversa y por utilizar el objeto de inversión incorrectamente.
- Reclasificación de Saldos Contables, por cambios institucionales dentro de la administración central.

- Afectación errónea al momento de ejecutar el Gasto entre Cuentas Contables de Propiedad Planta y Equipo.
- Reclasificación a nivel de auxiliar INGAD por traslados o cancelaciones de gerencias de las diferentes instituciones de la administración central.

#### Baja de Bienes por:

- Descargo y Transferencia de Bienes en base a Resoluciones emitidas por la Dirección General de Bienes del Estado.

#### NOTA 29

##### 1246 Equipos de Comunicación

El Saldo refleja el valor del equipo de equipos de comunicación

Código	Descripción	Activos 31/12/2018	Inversión en Activos Nuevos	Baja o venta de Activos	Donaciones de Activos Recibidas	Reclasificaciones		Activos 31/12/2019
						Debe	Haber	
12461	Equipos de Comunicaciones	1,943,555,747.03	55,707,542.92	3,261,289.28	24,211,532.13	57,464,202.27	61,239,053.76	2,016,438,681.31
<b>Totales</b>		<b>1,943,555,747.03</b>	<b>55,707,542.92</b>	<b>3,261,289.28</b>	<b>24,211,532.13</b>	<b>57,464,202.27</b>	<b>61,239,053.76</b>	<b>2,016,438,681.31</b>

Las Variaciones se deben a:

#### Inversión en Activos Nuevos:

- Secretaría de Finanzas, compra de equipo para geolocalización y comunicaciones para el Instituto de Conservación Forestal, cámaras fotográficas.
- Instituto Hondureño de Transporte Terrestre, compra de Suministro de Equipo de Red para la Escuela Nacional de Transporte Terrestre.
- Servicio Nacional de Sanidad e Inocuidad Agroalimentaria, compra de cámaras de vigilancia.



- Cuenta del Desafío del Milenio-Honduras, compra de proyectores, teléfonos, cámaras digitales, navegadoras de mano con GPS.
- Registro de gastos efectuados para adquisición de equipo de comunicaciones por diferentes Fideicomisos como ser: Fideicomiso Registro Vehicular (BANADESA) Sistema de la Administración de la Propiedad de la Republica de Honduras (BANADESA) Fideicomiso de la Marina Mercante.
- Secretaría de Defensa por compra de Equipo de Comunicaciones.

**Donaciones recibidas:**

- Agencia Hondureña de Aeronáutica Civil: COCESNA
- Dirección de la Niñez, Adolescencia y Familia: PANI, UNICEF
- Dirección de Ciencia y Tecnología Agropecuaria: República de China Taiwán.

**Reclasificaciones:**

- Afectación errónea del Objeto de gasto corriente siendo lo correcto un objeto de inversión y viceversa y por utilizar el objeto de inversión incorrectamente.
- Afectación errónea al momento de ejecutar el Gasto entre Cuentas Contables de Propiedad Planta y Equipo.
- Reclasificación de Saldos Contables, por cambios institucionales dentro de la administración central.
- Reclasificación a nivel de auxiliar INGAD por traslados o cancelaciones de gerencias de las diferentes instituciones de la administración central.

- Afectación a las cuentas contables de Propiedad, Planta y Equipo por incorporaciones en el Subsistema de Administración de Bienes Nacionales, de gestiones anteriores, y no registrados en el Módulo Contable.
- Reclasificación de las Diferencias según cuadros comparativos de conciliación de Saldos entre los módulos de Contabilidad y Bienes a cuentas transitorias con el nombre Bienes por Depreciar con código contable 14000, según Resolución N° CGR-014-2018.

#### Baja de Bienes por:

- Descargo y Transferencia de Bienes en base a Resoluciones emitidas por la Dirección General de Bienes del Estado

#### NOTA 30

##### 1247 Equipos de Informática

El Saldo refleja el valor del equipo de informática

Código	Descripción	Activos 31/12/2018	Inversión en Activos Nuevos	Baja o venta de Activos	Donaciones de Activos Recibidas	Reclasificaciones		Activos 31/12/2019
						Debe	Haber	
12471	Equipos de Informática	3,273,830,501.08	760,887,959.18	28,182,734.01	6,277,048.56	4,902,185.55	237,244,038.27	<b>3,780,470,922.09</b>
<b>Totales</b>		<b>3,273,830,501.08</b>	<b>760,887,959.18</b>	<b>28,182,734.01</b>	<b>6,277,048.56</b>	<b>4,902,185.55</b>	<b>237,244,038.27</b>	<b>3,780,470,922.09</b>

La variación se origina a:

#### Inversión en Activos Nuevos:

- Secretaría de Finanzas
- Secretaría de Infraestructura y Servicios Públicos
- Secretaría de Trabajo y Seguridad Social
- Secretaría de Agricultura y Ganadería
- Registro Nacional de las Personas

- Dirección de Ciencia y Tecnología Agropecuaria
- Tribunal Nacional de las Personas
- Fondo Hondureña de Inversión Social
- Instituto de la Propiedad
- Secretaría de Desarrollo Inclusión Social
- Secretaría de Coordinación General del Gobierno
- Secretaría de la Presidencia
- Programa Nacional de Desarrollo Rural y Urbano Sostenible
- Dirección Nacional de Parques y Recreación
- Instituto Nacional de Conservación y Desarrollo Forestal
- Comisionado Nacional de Derechos Humanos
- Comisión Interinstitucional contra la Explotación Sexual Comercial y Trata de Persona
- Inversión Estratégica de Honduras (INVEST-HONDURAS)
- Secretaría de Gobernación, Justicia y Descentralización
- Instituto Nacional Penitenciario
- Secretaría de Educación
- Secretaría de Salud
- Secretaría de Seguridad
- Agencia de Regulación Sanitaria
- Secretaría de Relaciones Exteriores y Cooperación Internacional.
- Secretaría de Defensa
- Agencia Hondureña de Aeronáutica Civil
- Dirección Ejecutiva de Cultura, Artes y Deportes

### **Donaciones**

- Recibidas en equipo de informática a favor de la Secretaría de Educación en años anteriores.
- Recibido equipo de informática a favor de la Secretaría de Defensa por parte de la Universidad de Defensa de Honduras (UDH).

### **Baja de Bienes**

Descargo en base a resoluciones emitidas por la Dirección Nacional de Bienes del Estado correspondiente a gestiones anteriores, elaboradas y aprobadas por las Instituciones de la Administración Central.

### **Reclasificaciones**

- Afectación errónea del objeto de gasto corriente siendo lo correcto un objeto de inversión y viceversa y por utilizar el objeto de inversión incorrectamente.
- Afectación errónea al momento de ejecutar el gasto entre cuentas contables de propiedad planta y equipo.
- Reclasificación de saldos contables, por cambios institucionales dentro de la Administración Central.
- Reclasificación a nivel de auxiliar INGAD por traslados o cancelaciones de gerencias de las diferentes instituciones de la Administración Central.
- Afectación a las cuentas contables de propiedad, planta y equipo por incorporaciones en el Subsistema de Administración de Bienes Nacionales, de gestiones anteriores, y no registrados en el módulo contable.
- Reclasificaciones originadas por el proceso de depreciación de activos, según cuadros comparativos de conciliación de saldos entre los módulos de contabilidad y subsistema de Bienes Nacionales a cuentas transitorias con el nombre Bienes por Depreciar con código contable 14000, según resolución N° CGR-014-2018

### **NOTA 31**

#### **1248 Equipos de Seguridad**

El Saldo refleja el valor del equipo de seguridad.

Código	Descripción	Activos al 31/12/2018	Inversión en Activos Nuevos	Baja o venta de Activos	Donaciones de Activos Recibidas	Reclasificaciones		Activos al 31/12/2019
						Debe	Haber	
12481	Equipo de Seguridad	1,169,890,614.12	9,120,942.61	201,064.64	77,231.92	1,399,733.43	751,027.37	1,179,536,430.07
<b>Totales</b>		<b>1,169,890,614.12</b>	<b>9,120,942.61</b>	<b>201,064.64</b>	<b>77,231.92</b>	<b>1,399,733.43</b>	<b>751,027.37</b>	<b>1,179,536,430.07</b>

La variación se debe a:

#### **Inversión en Activos Nuevos:**

- Dirección Adjunta de Rentas Aduaneras, compra de extintores
- Secretaría de Seguridad, compra de equipo de seguridad que serán asignados a la Dirección de Fronteras
- Secretaría de Finanzas, compra de armas para seguridad interna
- Gabinete de Defensa y Seguridad, compra de bienes capitalizables para el GSSD y las Fuerzas Nacionales Adjuntas

#### **Baja de Bienes**

- Descargo en base a resoluciones emitidas por la Dirección Nacional de Bienes del Estado correspondiente a gestiones anteriores, y recibidas en la Contaduría General de la República en la gestión 2019, en base al Artículo 104 numeral 5 de la Ley Orgánica del Presupuesto.
- Descargo en base a resoluciones emitidas por la Dirección Nacional de Bienes del Estado en gestión 2019 y registradas por las Instituciones responsables de los Bienes.

#### **Reclasificación**

- Afectación errónea del objeto de gasto corriente siendo lo correcto un objeto de inversión y viceversa y por utilizar el objeto de inversión incorrectamente.
- Afectación errónea al momento de ejecutar el gasto entre cuentas contables de propiedad, planta y equipo.



- Reclasificación de saldos contables, por cambios institucionales dentro de la Administración Central.
- Reclasificación a nivel de auxiliar INGAD por traslados o cancelaciones de gerencias de las diferentes instituciones de la Administración Central
- Descargo en base a Resoluciones emitidas por la Dirección Nacional de Bienes del Estado correspondiente a gestiones anteriores, y recibidas en la Contaduría General de la República en la gestión 2019, en base al Artículo 104 numeral 5 de la Ley Orgánica del Presupuesto.
- Afectación a las cuentas contables de propiedad, planta y equipo por incorporaciones en el Subsistema de Administración de Bienes Nacionales, de gestiones anteriores, y no registrados en el Módulo Contable.
- Reclasificación de saldos según cuadros comparativos de conciliación entre los módulos de Contabilidad y Subsistema de Bienes Nacionales a cuentas transitorias con el nombre Bienes por Depreciar con código contable 14000, según Resolución N° CGR-014-2018

## NOTA 32

### 1249 Equipos de Uso Militar no Bélico

El Saldo refleja el valor del equipo de uso militar no bélico

Código	Descripción	Activos al 31/12/2018	Inversión en Nuevos Activos	Baja o Venta de Activos	Donaciones de Activos Recibidas	Reclasificaciones		Activos 31/12/2019
						Debe	Haber	
12491	Equipo de uso Militar no Bélico	1,448,058,356.48	208,390,953.85	515,634.00	1,801,363.86	100,245.60	208,613.61	1,657,626,672.18
<b>Totales</b>		<b>1,448,058,356.48</b>	<b>208,390,953.85</b>	<b>515,634.00</b>	<b>1,801,363.86</b>	<b>100,245.60</b>	<b>208,613.61</b>	<b>1,657,626,672.18</b>

Las variaciones se originan:

#### Inversión en Activos Nuevos:

- Compras de Equipo Militar por el Gabinete de Defensa y Seguridad

### Baja de Bienes:

- Transferencias de Equipo Militar por liquidación de la Dirección Ejecutiva de Ingresos (DEI) y transferidos al Servicio de Administración de Rentas (SAR) en gestión 2018.
- Descargo definitivo de un (1) arma por parte de la Secretaría de Gobernación, Justicia, y Descentralización.

### Reclasificación:

- Afectación a las cuentas contables de Propiedad, Planta y Equipo por incorporaciones en el Subsistema de Administración de Bienes Nacionales, de gestiones anteriores, y no registrados en el Módulo Contable de la Instituciones siguientes:
  1. Secretaría de Agricultura y Ganadería
  2. Dirección de Ciencia y Tecnología Agropecuaria
  3. Dirección Ejecutiva de Cultura, Artes y Deportes
- Afectación errónea del Objeto de gasto corriente siendo lo correcto un objeto de inversión y viceversa y por utilizar el objeto de inversión incorrectamente.

### NOTA 33

#### 1251 Activos Biológicos

El Saldo refleja las existencias valorizadas de bosques mediante estudios técnicos y los montos correspondientes a especies animales destinadas al trabajo, investigaciones científicas y/o reproducción.

Código	Descripción	Activos al 31/12/2018	Inversión en Activos Nuevos	Baja o venta de Activos	Donaciones de Activos Recibidas	Reclasificaciones		Activos al 31/12/2019
						Debe	Haber	
12511	Activos Biológicos	1,200,000.00	600,000.00	0.00	0.00	0.00	0.00	1,800,000.00
<b>Totales</b>		<b>1,200,000.00</b>	<b>600,000.00</b>	<b>0.00</b>	<b>0.00</b>	<b>0.00</b>	<b>0.00</b>	<b>1,800,000.00</b>

La variación se debe a la compra de animales caninos por parte de la Secretaría de Seguridad, para ser asignados a la Dirección de Fronteras.

#### NOTA 34

#### 1261 Equipos de Hogar /Alojamiento

El Saldo refleja el valor de Muebles de Hogar, a cargo de las Instituciones.

Código	Descripción	Activos 31/12/2018	Inversión en Activos Nuevos	Baja o venta de Activos	Donaciones de Activos Recibidas	Reclasificaciones		Activos 31/12/2019
						Debe	Haber	
12611	Equipo de Hogar/Alojamiento	737,413,476.71	45,863,399.11	922,266.42	229,402,590.36	431,124.43	13,032,527.16	999,155,797.03
<b>Totales</b>		<b>737,413,476.71</b>	<b>45,863,399.11</b>	<b>922,266.42</b>	<b>229,402,590.36</b>	<b>431,124.43</b>	<b>13,032,527.16</b>	<b>999,155,797.03</b>

Las variaciones se deben a:

#### Inversión en Activos Nuevos:

- Secretaría de Finanzas
- Secretaría de Trabajo y Seguridad Social
- Secretaría de Agricultura y Ganadería
- Secretaría de Recursos Naturales y Ambiente
- Instituto de la Propiedad
- Dirección de Ciencia y Tecnología Agropecuaria
- Programa Nacional de Desarrollo Rural y Urbano Sostenible
- Dirección de la Niñez, Adolescencia y Familia
- Inversión Estratégica de Honduras (INVEST-HONDURAS)
- Comisión Nacional de Vivienda y Asentamientos Humanos
- Instituto Hondureño de Geología y Minas
- Gabinete de Defensa y Seguridad
- Dirección Adjunta de Rentas Aduaneras
- Secretaría de Gobernación, Justicia y Descentralización
- Instituto Nacional Penitenciario
- Secretarías de Salud

- Secretarías Seguridad
- Instituto Hondureño de Transporte.
- Instituto Hondureño de Turismo
- Secretaría de Relaciones Exteriores y Cooperación Internacionales
- Agencia Hondureña de Aeronáutica Civil

### Descargo o Baja de Bienes

- Descargos en base a Resoluciones emitidas por la Dirección Nacional de Bienes del Estado en gestión 2019 y registradas por las Instituciones responsables de los Bienes.

### Reclasificaciones por:

- Afectación errónea al momento de ejecutar el gasto entre cuentas contables de Propiedad Planta y Equipo
- Reclasificación de saldos contables, por cambios institucionales dentro de la administración central.
- Reclasificación a nivel de auxiliar INGAD por traslados o cancelaciones de gerencias de las diferentes instituciones de la Administración Central
- Afectación a las cuentas contables de Propiedad, Planta y Equipo por incorporaciones en el Subsistema de Administración de Bienes Nacionales, de gestiones anteriores, y no registrados en el Módulo Contable.

### NOTA 35

#### 1262 Libros, Revistas y Otros Coleccionables

El Saldo refleja el valor de Libros y revistas y otros coleccionables cargo de las Instituciones

Código	Descripción	Activos 31/12/2018	Inversión en Activos Nuevos	Baja o venta de Activos	Donaciones de Activos Recibidas	Reclasificaciones		Activos 31/12/2019
						Debe	Haber	
12621	Libros Revistas otros Coleccionables	37,032,030.40	121,260.40	1,120.00	459,238.32	799,612.21	2,996,542.39	35,414,478.94
<b>Totales</b>		<b>37,032,030.40</b>	<b>121,260.40</b>	<b>1,120.00</b>	<b>459,238.32</b>	<b>799,612.21</b>	<b>2,996,542.39</b>	<b>35,414,478.94</b>

Las variaciones se deben a:

**Inversión Activos Nuevos:**

- Secretaría de Defensa
- Agencia de Regulación Sanitaria
- Comisión Nacional de Vivienda y Asentamientos Humanos

**Descargo y Baja de Bienes:**

- Descargos en base a Resoluciones emitidas por la Dirección Nacional de Bienes del Estado en gestión 2019 y registradas por las Instituciones responsables de los Bienes.

**Donaciones:**

- Recibidas y registradas por la Secretaría de Educación, y que corresponden a años anteriores y los bienes están registrados en el Módulo de Bienes Nacionales.

**Reclasificaciones**

- Afectación errónea al momento de ejecutar el gasto entre cuentas contables de Propiedad Planta y Equipo
- Reclasificación de saldos contables, por cambios institucionales dentro de la Administración Central.
- Reclasificación a nivel de auxiliar INGAD por traslados o cancelaciones de gerencias de las diferentes instituciones de la Administración Central
- Afectación a las cuentas contables de Propiedad, Planta y Equipo por incorporaciones en el Subsistema de Administración de Bienes Nacionales, de gestiones anteriores, y no registrados en el Módulo Contable.
- Reclasificación de saldos según cuadros comparativos de conciliación entre los módulos de Contabilidad y Bienes a cuentas transitorias con el nombre Bienes por Depreciar con código contable 14000, según Resolución N° CGR-014-2018



## NOTA 36

### 1265 Herramientas Mayores

El Saldo refleja el valor de las herramientas mayores a cargo de las Instituciones

Código	Descripción	Activos al 31/12/2018	Inversión en Activos Nuevos	Baja o venta de Activos	Donaciones de Activos Recibidas	Reclasificaciones		Activos al 31/12/2019
						Debe	Haber	
12651	Herramientas Mayores	69,949,028.80	11,844,819.19	246,619.06	150,077.58	35,285,440.86	26,150,336.42	90,832,410.95
<b>Totales</b>		<b>69,949,028.80</b>	<b>11,844,819.19</b>	<b>246,619.06</b>	<b>150,077.58</b>	<b>35,285,440.86</b>	<b>26,150,336.42</b>	<b>90,832,410.95</b>

Las variaciones se deben a:

#### Inversión en Activos Nuevos:

- Secretaría de Salud, Secretaría de Seguridad, Dirección Nacional de Parques y Recreación, Mi Ambiente, Secretaría de Finanzas, ZOLITUR, Instituto Nacional de Conservación y Desarrollo Forestal, entre otras.

#### Donaciones recibidas:

- De Gobierno de China Taiwán, Fideicomiso Registro Vehicular.

#### Baja de Bienes

- Descargos en base a Resoluciones emitidas por la Dirección Nacional de Bienes del Estado en gestión 2019 y registradas por las Instituciones responsables de los Bienes.

#### Reclasificaciones

- Afectación errónea al momento de ejecutar el Gasto entre Cuentas Contables de Propiedad Planta y Equipo.
- Reclasificación de Saldos Contables, por cambios institucionales dentro de la administración central.
- Reclasificación a nivel de auxiliar INGAD por traslados o cancelaciones de gerencias de las diferentes instituciones de la Administración Central.

- Afectación a las cuentas contables de Propiedad, Planta y Equipo por incorporaciones en el Subsistema de Administración de Bienes Nacionales, de gestiones anteriores, y no registrados en el Módulo Contable.

## NOTA 37

### 1266 Equipo para Laboratorio No Médico

El Saldo refleja el valor de Equipo para Laboratorio No Medico a cargo de las Instituciones.

Código	Descripción	Activos al 31/12/2018	Inversión en Activos Nuevos	Baja o venta de Activos	Donaciones de Activos Recibidas	Reclasificaciones		Activos al 31/12/2019
						Debe	Haber	
12661	Equipo para Laboratorio No Médico	10,704,692.54	1,129,816.42	0.00	0.00	28,400.00	8,834,694.49	3,028,214.47
<b>Totales</b>		<b>10,704,692.54</b>	<b>1,129,816.42</b>	<b>0.00</b>	<b>0.00</b>	<b>28,400.00</b>	<b>8,834,694.49</b>	<b>3,028,214.47</b>

Las variaciones se deben a:

### Inversión en Activos Nuevos:

- Secretaría de Defensa y Secretaría de Desarrollo Económico.

### Reclasificaciones:

- Afectación errónea al momento de ejecutar el Gasto entre Cuentas Contables de Propiedad Planta y Equipo.
- Afectación a las cuentas contables de Propiedad, Planta y Equipo por incorporaciones en el Subsistema de Administración de Bienes Nacionales, de gestiones anteriores, y no registrados en el Módulo Contable.

## NOTA 38

### 1271 Aeropuertos

El Saldo refleja el valor de Aeropuertos que son los Bienes de Uso Público, como ser de Choluteca, Tela Atlántida, Trujillo Colon, Gracias A Dios (Brus Laguna, Cuanquira), Pista del Aguacate Catacamas, Base de la Fuerza Aérea de Honduras.

Código	Descripción	Activos al 31/12/2018	Inversión en Activos Nuevos	Baja o venta de Activos	Donaciones de Activos Recibidas	Reclasificaciones		Activos al 31/12/2019
						Debe	Haber	
12711	Aeropuertos	33,911,336.88	0.00	0.00	0.00	0.00	0.00	33,911,336.88
<b>Totales</b>		<b>33,911,336.88</b>	<b>0.00</b>	<b>0.00</b>	<b>0.00</b>	<b>0.00</b>	<b>0.00</b>	<b>33,911,336.88</b>

## NOTA 39

### 1272 Obras Urbanísticas

El Saldo refleja el valor de Obras Urbanísticas que son los Bienes de Uso Público, como ser: Construcción y mejora de obras de carácter comunal destinados a urbanización y embellecimiento que contribuyan al ornato de la ciudad en parques, plazas y jardines, plantaciones de áreas verdes, construcción de monumentos y estatuas, construcción de campos de fútbol, pistas de atletismo, parques infantiles, museos, tribunas de teatro, zoológicos, restauración de edificios y obras coloniales,

Código	Descripción	Activos al 31/12/2018	Inversión en Activos Nuevos	Baja o venta de Activos	Donaciones de Activos Recibidas	Reclasificaciones		Activos al 31/12/2019
						Debe	Haber	
12721	Obras Urbanísticas	1,706,450,293.20	0.00	0.00	0.00	0.00	0.00	1,706,450,293.20
<b>Totales</b>		<b>1,706,450,293.20</b>	<b>0.00</b>	<b>0.00</b>	<b>0.00</b>	<b>0.00</b>	<b>0.00</b>	<b>1,706,450,293.20</b>

## NOTA 40

### 1273 Obras Hidráulicas

El Saldo refleja el valor de Obras Hidráulicas que son los Bienes de Uso Público, como ser: Obras hidráulicas y sanitarias, Construcción y mejora de obras destinadas a la utilización y desperdicio de agua, fines de riego o para alimentación de embalses incluyendo la toma de aguas subterráneas construcción de embalses; obras construidas en las zonas de riego, como canales, drenajes; saneamiento de tierras, obras de control de inundaciones, de drenajes y mejoramiento destinadas al saneamiento de tierras con fines de regadío, sanitarias o fines múltiples, obras de canalización de ríos o quebradas, diques, espolones, alcantarillado, obras para drenar las aguas negras y pluviales, incluyendo su posible tratamiento, incluyendo las obras de depuración, reserva, bombeo y distribución; obras como lagunas para abrevaderos, pozos artesianos, lagunas para cría etc.

Código	Descripción	Activos al 31/12/2018	Inversión en Activos Nuevos	Baja o venta de Activos	Donaciones de Activos Recibidas	Reclasificaciones		Activos al 31/12/2019
						Debe	Haber	
12731	Obras Hidráulicas	382,885,204.57	0.00	0.00	0.00	0.00	0.00	382,885,204.57
<b>Totales</b>		<b>382,885,204.57</b>	<b>0.00</b>	<b>0.00</b>	<b>0.00</b>	<b>0.00</b>	<b>0.00</b>	<b>382,885,204.57</b>

Las variaciones se deben a:

#### **Inversión en Activos Nuevos:**

- Proyecto de rehabilitación y ampliación de planta potabilizadora y mejoras de sistema de agua potable del Municipio de Teupasenti.
- Proyecto de Mejora en red de distribución en el acueducto de San Pedro de Tutule.
- Proyecto de Mejora de agua potable en el Municipio la Lima, y formación de pozos en el Municipio de Choloma y Siguatepeque.

#### **Reclasificación:**

- Afectación errónea del auxiliar institución, por haberse registrado la Municipalidad siendo lo correcto transferencias de capital a Gobiernos Locales.

#### **NOTA 41**

##### **1274 Carreteras, Calles y Puentes**

El Saldo refleja el valor de carreteras calles y puentes que son los bienes de uso público

Código	Descripción	Activos al 31/12/2018	Inversión en Activos Nuevos	Baja o venta de Activos	Donaciones de Activos Recibidas	Reclasificaciones		Activos al 31/12/2019
						Debe	Haber	
12741	Carreteras, Calles y Puentes	13,475,106,974.30	159,730,100.75	0.00	0.00	0.00	0.00	13,634,837,075.05
<b>Totales</b>		<b>13,475,106,974.30</b>	<b>159,730,100.75</b>	<b>0.00</b>	<b>0.00</b>	<b>0.00</b>	<b>0.00</b>	<b>13,634,837,075.05</b>

Las variaciones se deben a:

#### **Inversión en Activos Nuevos:**

- Proyecto Pavimentación con Concreto Hidráulico de la calle en Barrio Cabañas, colonia la Esperanza, barrios San Luis, Morazán, san Bosco Municipio de Choluteca Departamento de Choluteca.

- Proyecto Pavimentación con Concreto Hidráulico de calle desde la Ferretería Puringla, hasta IHCAFE en el Municipio de Santiago de Puringla, Departamento De La Paz.
- Proyecto Pavimentación con Concreto Hidráulico de 3 era Avenida en la Colonia Villa los Laureles, 7ma Avenida en la Colonia la Torocagua y en la Colonia 3 de mayo Comayagüela Departamento de Francisco Morazán.
- Proyecto Bacheo con Mezcla Asfáltica en la Pista de Utila, Departamento de Islas de la Bahía.
- Proyecto Construcción y Pavimentación de la Carretera Ca-3 el Triunfo en el Departamento de Choluteca.
- Construcción de Sistema de Agua Potable (Línea de Conducción de Agua Potable Santa Fe del Sector Sur), de los Municipios de Pimienta, San Manuel, Villanueva, Siguatepeque, Comayagua y Danli, estos proyectos Se reclasificaron a la cuenta 64418 Transferencia de Capital a Gobiernos Locales.
- Proyecto "Perforación de Pozos Profundos para el Abastecimiento de Agua en la Ciudad del Progreso, Departamento de Yoro, la Ceiba, el Hospital de Tela, del Departamento de Atlántida en la Ciudad de San Marcos de Colon y en Departamento de Choluteca, estos proyectos Se reclasificaron a la cuenta 64418 Transferencia de Capital a Gobiernos Locales

**Reclasificación:**

- Capitalización Del Proyecto Construcción y Pavimentación de la Carretera Catacamas - Rio Tinto, en el Departamento de Olancho, con una Longitud Aproximada de 32.00 Kms.



## NOTA 42

### 1281 Construcciones de Bienes de Dominio Privado

El Saldo refleja el valor de las Construcciones de Bienes de Dominio Privado que son los Bienes de Uso Privado como ser: Construcción y mejora de edificios con destino a la vivienda; edificios para oficinas públicas, edificios y locales para escuelas, edificios y casas de habitación, Construcción y mejora de obras orientadas a la generación transmisión y distribución de energía, distribución de telecomunicación alámbrica e inalámbrica, de aeropuertos y helipuertos.

Código	Descripción	Activos al 31/12/2018	Inversión en Activos Nuevos	Baja o venta de Activos	Donaciones de Activos Recibidas	Reclasificaciones		Activos al 31/12/2019
						Debe	Haber	
12811	Construcciones de Bienes de Dominio Privado	27,402,486,017.81	1,696,479,735.28	37,961,947.64	0.00	93,331,857.56	4,435,908.74	29,149,899,754.27
12812	Supervisión de Construcciones y Mejoras de Bienes de Dominio Privado	161,677,634.56	0.00	0.00	0.00	0.00	0.00	161,677,634.56
<b>Totales</b>		<b>27,564,163,652.37</b>	<b>1,696,479,735.28</b>	<b>37,961,947.64</b>	<b>0.00</b>	<b>93,331,857.56</b>	<b>4,435,908.74</b>	<b>29,311,577,388.83</b>

Las variaciones se deben a:

### Construcciones de Bienes de Dominio Privado

- Construcciones y Mejoras de Varios Proyectos en el Séptimo y Noveno Batallón de la Policía Militar del Orden Público, Registro Balístico Santa Rosa de Copan, del Complejo Policial en la Colonia San Miguel de Tegucigalpa, de la Bodega de Logística de la Dirección Policial de Investigación (DPI), corresponde a construcciones de la IV etapa de la policía militar del orden público.
- Ampliación Escuela Rural Mixta Niños Para el Futuro en Yamaraguila.
- Supervisión de la Construcción del Hospital del Sur en Choluteca y Construcción de Jefatura, Municipal de Siguatepeque.

- Reparación y remodelación del centro regional de formación permanente centro sur oriente ubicada en el municipio de distrito central Departamento de Francisco Morazán”
- Construcción Oficina Municipal de la Juventud, Proyecto de Integración Urbana en las Colonias de Montes de los Olivos, Nieva Jerusalén, Brisas del Mogote, Altos de la Quezada, la Huerta, Villas San Miguel, Brisas del Roble y Altos del Mirador.
- Construcción del Centro Ciudad Mujer en la Ceiba, Atlántida.
- Proyecto de Construcción del Edificio de Talleres de la Universidad de Defensa de Honduras (UDH),
- Construcción Oficina Municipal de la Juventud
- Supervisión de los Estudios y Diseños de la Rehabilitación y Mejoramiento de la Carretera CA-13, Tramo: La Ceiba - Corocito, en los Departamentos de Atlántida y Colón
- Construcción, Instalación e implementación Tienda de Insumos Agrícolas"; de la Comunidad de San Marquitos, Municipio de Tomalá en el Departamento de Lempira.
- Construcción de Sede la Oficina Departamental de Olancho.
- Construcción del Edificio del Comando de Apoyo al Manejo de Ecosistemas y Ambiente.
- Construcción de Aula de Clases, Modulo Sanitario y Juegos Infantiles en la Escuela Cesar Augusto Contreras, Ubicada en la Aldea Copantillo, Municipio de Cucuyagua Departamento de Copán,

- Construcción de Aula de Clases, Modulo Sanitario y Reparación de Aulas Existentes en la Escuela Manuel Antonio Bonilla, Ubicada en la Villa de San Antonio Departamento de Comayagua.
- Construcción del Área Social en el Estado Mayor General del Ejército.
- Ampliación de centros educativos Medardo mejía ", ubicado en el municipio de candelaria, departamento de lempira, "renacimiento", ubicado en el municipio de gracias, departamento de lempira, "minerva" ubicado en el municipio de la campa, departamento de lempira, "Luis Andrés Zúniga" ubicado en el municipio de belén, departamento de lempira", "Dionisio de Herrera" ubicado en el municipio de san marcos de la sierra, departamento de Intibucá, "Republica de Honduras", ubicado en la aldea la montaña, municipio de san juan, departamento de Intibucá."
- proyecto rehabilitación vial del corredor de occidente, tramos carreteros: la entrada-Copán ruinas - el florido y la entrada – santa rosa de Copán.
- Proyecto fortalecimiento de la Infraestructura Comunitaria en los municipios de San Marcos de Colon, Choluteca, Orocuina, El Triunfo, El Corpus, Yusguare y Namasigue, departamento de Choluteca

#### **NOTA 43**

##### **1281 Construcciones de Bienes de Dominio Público**

El Saldo refleja el valor de las Construcciones de Bienes de Dominio Público como ser: Construcción y mejoras de carreteras, túneles y sus obras anexas; pavimentación de carreteras, mejoramiento de curvas, cambios de ruta y pendientes mal localizadas, ventilación y alumbrado de túneles, construcción y reconstrucción de puentes, y construcción de caminos vecinales incluye el cercado de las vías de comunicación.

Código	Descripción	Activos al 31/12/2018	Inversión en Activos Nuevos	Baja o venta de Activos	Donaciones de Activos Recibidas	Reclasificaciones		Activos al 31/12/2019
						Debe	Haber	
12821	Construcciones de Bienes de Dominio Público	59,685,813,897.84	5,831,394,074.35	1,211,852,706.00	0.00	178,990,760.18	354,733.95	64,483,991,292.42
12822	Supervisión de Construcciones y Mejoras de Bienes de Dominio Público	3,476,450,013.63	30,484,949.41	64,747,599.75	0.00	7,609,091.90	0.00	3,449,796,455.19
<b>Totales</b>		<b>63,162,263,911.47</b>	<b>5,861,879,023.76</b>	<b>1,276,600,305.75</b>	<b>0.00</b>	<b>186,599,852.08</b>	<b>354,733.95</b>	<b>67,933,787,747.61</b>

Las variaciones se deben a:

### Construcciones de Bienes de Dominio Público

- Pavimentación con concreto hidráulico del tramo carretero Valladolid - la virtud - Mapulaca con una longitud aproximada de 30 kms localizado en el Depto de Iempira.
- Mejoramiento y rehabilitación con material selecto del tramo: Camasca - puente sobre rio guarajambala, con una longitud aproximada de 6 km, localizado en el municipio de Camasca, departamento de Intibucá.
- Pavimentación con concreto hidráulico de la calle del Municipio de santa Rita, departamento de Yoro.
- Proyecto de Construcción del Muelle de La Comunidad de Santa Elena en el Municipio de Santos Guardiola
- Pavimentación con Concreto Hidráulico calle en, Departamento de Olancho.
- Pavimentación con Concreto Hidráulico de Calle en el Casco Urbano Municipio de Sonaguera, Departamento de Colon,
- Pavimentación de calle con Concreto Hidráulico en el Municipio de San Antonio del Norte Depto. de la Paz.

- Rehabilitación del Tramo Carretero Sabana grande - Nueva Armenia, Depto. de Francisco Morazán. Madrid, Municipio de Yorito, Departamento de Yoro,
- Construcción Pavimentación de la Carretera Libertad - Las Lajas en el Depto de Comayagua.,
- Supervisión de la Pavimentación de Calle del Cementerio a la Colonia San Cristóbal Municipio de Gracias Depto. de Lempira
- Construcción de Parque para una Vida Mejor en el Municipio de Azacualpa departamento de Santa Bárbara
- Pavimentación con Concreto Hidráulico en el Barrio Abajo, Municipio de Orocuina, Departamento de Choluteca
- Pavimentación con Concreto Hidráulico en el Barrio las Colinas, Municipio de Yoro, Departamento de Yoro.
- Construcción del Proyecto: Rehabilitación de la Carretera de Occidente, Lote No.2: La Entrada- los Ranchos, Departamento de Copán, Lote No.1: la Entrada- Santa Rosa de Copán, Departamento de Copán, Lote No.3: Los Ranchos - El Florido, Departamento de Copán.
- Por el Diseño y la Construcción del Sistema de Riego Sulaco, Yoro
- Obras de Rehabilitación de la Carretera CA-6, Tramo III Neteapa Danli; Departamento de El Paraíso,
- construcción de puente peatonal sobre la quebrada El Sauce en la Colonia de los Ángeles en el municipio de San Pedro Sula, Departamento de Cortés.



- construcción de caja puente sobre rio Toloa, en la comunidad de Toloa, Municipios de Tela, Departamento de Atlántida.
- Supervisión de la Pavimentación con Concreto Hidráulico de calle Principal en la Aldea Ojo de Agua, Municipio de Yuscaran Depto. del Paraíso.
- Supervisión de la Pavimentación con Concreto Hidráulico de calle en Barrio San José Aldea Candelaria, en el Municipio de Concepción, Depto de Copan.
- Supervisión del Proyecto de Construcción, Rehabilitación y Modernización del Sistema de Riego de Selguapa, Comayagua.
- Supervisión del Proyecto Construcción del Corredor Logístico Carretera "Villa de San Antonio - Goascorán, Sección II El Quebrachal - Puente San Juan II y Sección III Puente San Juan II – Goascorán
- Construcción de Sistema de Alcantarillado Sanitario Barrio la Punta en Coxen Hole, Municipio de Roatán
- Construcción y Pavimentación con Concreto Hidráulico San Nicolás - Atima Etapa I, Tramo San Nicolás - Santa Cruz con una Longitud Aproximada De 5.00 Km, Localizado en el Depto. de Santa Bárbara.
- Pavimentación con Concreto Hidráulico de calle en Barrio las Crucitas Municipio del Distrito Central, Departamento de Francisco Morazán.
- Construcción y Pavimentación con doble Tratamiento del ramo Carretero Santa Ana de Yusguare - el Corpus, con una Longitud Aproximada de 10 Km, Localizado en el Depto. de Choluteca
- Obras De Rehabilitación Carretera CA-3, Tramo 3, Lote B, Desvío San Bernardo (Estación 20+055) Guasaule

- Obras complementarias del edificio regional tributario del SAR, en San Pedro Sula, Cortes.
- Construcción de caja puente sobre rio Toloa, en la comunidad de Toloa, Municipios de Tela, Departamento de Atlántida.
- Protección de Márgenes de la quebrada intersindical en la colonia SITRATELH en el municipio de San Pedro Sula, Departamento de Cortés.
- Pavimentación con Concreto Hidráulico del Tramo Carretero Valladolid - La Virtud - Mapulaca con una Longitud Aproximada de 30 Kms Localizado en el Depto. de Lempira.
- Construcciones y Rehabilitación de Caminos Rurales Comunidad Calle Agua Zarca, Municipio de Camasca Intibucá.
- Construcción de caja puente y protección de margen izquierdo para reducir el riesgo en colonia Belén del municipio de San Francisco de Yojoa, Departamento de Cortés.
- Construcción de Sistema de Alcantarillado Sanitario Barrio la Punta en Coxen Hole, Municipio de Roatán, Quedando Saldo en su Totalidad
- Construcción de Muelle de la Comunidad de Santa Elena en el Municipio de Santos Guardiola, Quedando Saldado en su Totalidad.
- Construcción de las Obras del Proyecto de Rehabilitación de la Carretera de Occidente Ubicada en el Departamento de Copán, Honduras, Lote N°1: La Entrada - Santa Rosa de Copán

**Reclasificación:**

- Error en el registro del Objeto de Inversión (construcciones), y corresponde a muebles del hogar, equipo de oficina, equipo de informática.

- Reclasificación de la cuenta contable 12821 construcciones y mejoras de bienes de dominio público a la cuenta contable 12411 Equipo de Oficina por haber afectado incorrectamente la cuenta debitada
- Capitalización del Proyecto Construcción y Pavimentación de la Carretera Catacamas - Rio Tinto, en el Departamento de Olancho, con una Longitud Aproximada de 32.00 Kms.

#### NOTA 44

##### 1291 Activos Intangibles

El Saldo refleja el monto total de la adquisición de derechos por el uso de activos de la propiedad industrial, comercial, intelectual, el conocimiento científico y tecnológico, diseños, licencias, concesiones y otros.

Código	Descripción	Activos al 31/12/2018	Inversión en Activos Nuevos	Baja o venta de Activos	Donaciones de Activos Recibidas	Reclasificaciones		Activos al 31/12/2019
						Debe	Haber	
12911	Activos Intangibles	1,744,381,878.74	524,372,940.48	162,512,375.82	0.00	18,248,920.60	16,226,915.80	2,108,264,448.20
<b>Totales</b>		<b>1,744,381,878.74</b>	<b>524,372,940.48</b>	<b>162,512,375.82</b>	<b>0.00</b>	<b>18,248,920.60</b>	<b>16,226,915.80</b>	<b>2,108,264,448.20</b>

Las Variaciones se deben a:

##### Inversión en Activos Nuevos:

- La inversión en compra de Licencias para antivirus, aplicaciones informáticas que serán utilizadas Secretaría de Finanzas, Comisión Administradora Zona Libre Turística Islas de la Bahía, Marina Mercante, SENASA, Comisión Reguladora de Energía, Registro Nacional de la Personas, Tribunal Supremo Electoral, entre otras.
- Registro manual de las Compras realizadas por la Secretaría de Defensa y la Secretaría de Salud con fondos propios, captados por servicios prestados.
- Con fondos de Fideicomisos: Registro Vehicular, IHTT-BANHPROVI.

### Bajas:

- Baja de activos intangibles ya vencidos los cuales fueron adquiridos en los años 2006, 2007, 2009, 2010, 2011, 2012, 2013, 2014, 2015, 2016, según Política Contable Específica de Activos Intangibles, en el numeral 1.9 “Vida útil de un activo intangible”, registrados por las Instituciones responsables de los Activos Intangibles.

### Reclasificaciones por:

- Reclasificación a nivel de auxiliar Institución y Gerencia Administrativa (INGAD) por traslados o cancelaciones de gerencias de las diferentes instituciones de la administración central.
- Reclasificación por afectación a la cuenta contable de Activos Intangibles por incorporaciones en el módulo contable, de gestiones anteriores, y no registrados oportunamente.
- Afectación errónea al momento de ejecutar el gasto.

## NOTA 45

### Tierras y Terrenos Concesionados

El Saldo refleja el valor de las Tierras y Terrenos que el Gobierno ha otorgado en concesión.

Código	Descripción	Activos al 31/12/2018	Inversión en Activos Nuevos	Baja o Venta de Activos	Donaciones de Activos Recibidas	Reclasificaciones		Activos al 31/12/2019
						Debe	Haber	
13111	Tierras y Terrenos Concesionados	0.00		0.00	0.00	12,000.00	0.00	12,000.00
	<b>Totales</b>	<b>0.00</b>	<b>0.00</b>	<b>0.00</b>	<b>0.00</b>	<b>12,000.00</b>	<b>0.00</b>	<b>12,000.00</b>

La variación en la Cuenta se debe a la reclasificación de la Cuenta Contable 12311 Tierras y Terrenos a la Cuenta Contable 13111 Tierras y Terrenos Concesionados, por haberse concesionado 12 manzanas de terreno ubicado en el Departamento de Comayagua para para la construcción del Aeropuerto Internacional de Palmero Según Decreto Ejecutivo 016-2016 y Legislativo No. 71-2016.

## NOTA 46

### 1351 Aeropuertos en Concesión

El Saldo refleja el valor de los Aeropuertos que el Gobierno ha otorgado en concesión.

Código	Descripción	Activos al 31/12/2018	Inversión en Activos Nuevos	Baja o Venta de Activos	Donaciones de Activos Recibidas	Reclasificaciones		Activos al 31/12/2019
						Debe	Haber	
13511	Aeropuertos en Concesión	1,512,999,743.61	0.00	0.00	0.00	0.00	0.00	1,512,999,743.61
<b>Totales</b>		<b>1,512,999,743.61</b>	<b>0.00</b>	<b>0.00</b>	<b>0.00</b>	<b>0.00</b>	<b>0.00</b>	<b>1,512,999,743.61</b>

Descripción del Activo en Concesión	Nombre del Proyecto	31/12/2019	31/12/2018	Variación
Aeropuertos de Toncontín de Tegucigalpa, Ramón Villeda Morales de San Pedro Sula, Golosón de la Ceiba y Roatán en Islas de la Bahía	Contrato de Concesión Interairport	1,512,999,743.61	1,512,999,743.61	0.00
<b>Totales</b>		<b>1,512,999,743.61</b>	<b>1,512,999,743.61</b>	<b>0.00</b>

La Inversión ejecutada por el Concesionario Interairports S.A, al 31 de diciembre de 2019, es de L. 1, 512, 999,743.61; mediante Decreto Legislativo N° 46-2000 del 30 de junio del año 2000, se le concesionaron los Aeropuertos de:

- Toncontín de Tegucigalpa
- Ramón Villeda Morales de San Pedro Sula,
- Golosón de la Ceiba
- Roatán en Islas de la Bahía

## NOTA 47

### 1354 Carreteras Calles y Puentes en Concesión

El Saldo refleja el valor de las Carreteras Calles y Puentes que el Gobierno ha otorgado en concesión.

Código	Descripción	Activos al 31/12/2018	Inversión en Activos Nuevos	Baja o Venta de Activos	Donaciones de Activos Recibidas	Reclasificaciones		Activos al 31/12/2019
						Debe	Haber	
13541	Carreteras, Calles y Puentes Concesionados	4,967,615,415.57	74,149,277.29	0.00	0.00	0.00	0.00	5,041,764,692.86
Totales		<b>4,967,615,415.57</b>	<b>74,149,277.29</b>	<b>0.00</b>	<b>0.00</b>	<b>0.00</b>	<b>0.00</b>	<b>5,041,764,692.86</b>

Descripción del Activo en Concesión	Nombre del Proyecto	31/12/2019	31/12/2018	Variación
Carretera Goascorán- Villa de San Antonio y Tegucigalpa-San Pedro Sula- Cortes	Corredor Logístico	3,193,684,865.37	3,188,217,015.95	5,467,849.42
Carretera El Progreso-Tela, San Pedro Sula -El Progreso y La Barca-El Progreso	Corredor Turístico	1,042,384,057.18	1,042,384,057.18	0.00
Red Vial de San Pedro Sula	Siglo XXI	805,695,770.31	737,014,342.44	68,681,427.87
<b>Totales</b>		<b>5,041,764,692.86</b>	<b>4,967,615,415.57</b>	<b>74,149,277.29</b>

Las variaciones se deben a:

- En la Cuenta 1354 Carreteras, Calles y Puentes en Concesión por la Inversiones Ejecutadas por los Concesionarios al 31 de diciembre de 2019, por L.74,149,277.29 en base a información remitida por la Superintendencia de Alianzas Público Privadas.

### Carreteras Calles y Puentes Concesionadas

- Proyecto Corredor Logístico. - Carretera Goascorán - Villa de San Antonio y Tegucigalpa-San Pedro Sula- Cortes; mediante Decreto Legislativo N° 204-2012 adjudicado a Concesionaria Vial de Honduras S. A de C. V, con una Inversión Ejecutada al 31 de diciembre de 2019 de L. 3,193,684,865.37
- Proyecto Corredor Turístico. - Carretera El Progreso -Tela, San Pedro Sula - El Progreso y La Barca-El Progreso; mediante Decreto Legislativo No. 204-2012; adjudicado al concesionario Autopistas del Atlántico, S. A. de C.V. con una Inversión Ejecutada al 30 de junio de 2018 L.1,042,384,057.18.



El proyecto se encuentra en un proceso de caducidad anticipada del contrato en virtud de que, al no poder operar las estaciones de peaje, no es posible contar con los fondos necesarios para la financiación de las obras. La no operación de las estaciones de peaje se debe a la destrucción de estas por los participantes de las manifestaciones sociales que las incendiaron en 2 ocasiones distintas.

En vista de lo anterior se aprobó por el Congreso Nacional el “Acuerdo de Terminación Anticipada de Contrato” mediante Decreto Legislativo No. 186-2018, publicado en el diario oficial la Gaceta el 28 de diciembre de 2018.

A los efectos de determinar el monto de la compensación por término anticipado del Contrato de Concesión que se debe pagar al Concesionario en virtud de las Cláusulas 16.5.5 y 16.5.6 del Contrato el Concedente ha Contratado a Price Waterhouse Coopers-Chile. Cabe mencionar que aún no se tiene un cálculo certificado por dicha entidad auditora.

- Red Vial de San Pedro Sula; mediante Decreto Legislativo No. 369-2013; adjudicado al concesionario Consorcio SPS Siglo XXI, con una Inversión Ejecutada al 31 de diciembre de 2019 de L.805,695,770.31

## NOTA 48

### 1371 Construcciones en Concesión

El Saldo refleja el valor de las Construcciones que el Gobierno ha concesionado, y está integrado por las Sub Cuentas:

Código	Descripción	Construcción al 31/12/2018	Inversión en Ejecución	Baja por Capitalización	Reclasificaciones		Construcción al 31/12/2019
					Debe	Haber	
13711	Construcción de Edificios en Concesión	0.00	5,376,443,743.82	0.00	0.00	0.00	5,376,443,743.82
13712	Construcción de Aeropuertos en Concesión	0.00	2,279,954,717.00	0.00	0.00	0.00	2,279,954,717.00
<b>Totales</b>		<b>0.00</b>	<b>7,656,398,460.82</b>	<b>0.00</b>	<b>0.00</b>	<b>0.00</b>	<b>7,656,398,460.82</b>

Descripción de la Construcción en Concesión	Nombre del Proyecto	31/12/2019	31/12/2018	Variación
Edificio que albergará las Instituciones del Estado	Centro Cívico Gubernamental José Cecilio del Valle	5,376,443,743.82	0.00	5,376,443,743.82
Aeropuerto Internacional de Palmerola	Diseño Construcción, Financiamiento, Operación y Mantenimiento del Aeropuerto Internacional de Palmerola	2,279,954,717.00	0.00	2,279,954,717.00
<b>Totales</b>		<b>7,656,398,460.82</b>	<b>0.00</b>	<b>7,656,398,460.82</b>

Las variaciones se deben a:

- En la Cuenta 13711 Construcción de Edificios en Concesión por las Inversiones Ejecutadas por la Concesionaria “Desarrolladora y Operadora de Infraestructura de Honduras S a de C V al 31 de diciembre 2019 de L.5,376,443,743.82
- En la Cuenta 13712 Construcción de Aeropuertos en Concesión por las Inversiones Ejecutadas por la Concesionaria “Palmerola Internacional Airport S.A de C.V al 30 de noviembre 2019 es de L.2,279,954,717.00

## NOTA 49

### 2111 Cuentas por Pagar

El Saldo refleja el monto por deudas con proveedores, generadas por operaciones habituales de la Institución, con contratistas de obras proyectadas en las Secretarías de Estado; así como los gastos de la Presidencia, Congreso Nacional, la Corte Suprema de Justicia y el Ministerio Público, con vencimiento dentro de los doce meses de su constitución, y está Integrada por las siguientes subcuentas:

Código	Descripción	31/12/2019	31/12/2018	Variación
21111	Cuentas por Pagar Comerciales	685,940,901.26	929,061,527.13	-243,120,625.87
21112	Cuentas por Pagar Contratistas	377,269,937.81	414,029,668.91	-36,759,731.10
21113	Cuentas por Pagar de Otras Instituciones del Gobierno Central	141,661,062.23	0.00	141,661,062.23
21114	Cuentas por Pagar de la Presidencia de la Republica	20,000,000.00	0.00	20,000,000.00
<b>Totales</b>		<b>1,224,871,901.30</b>	<b>1,343,091,196.04</b>	<b>-118,219,294.74</b>

Las variaciones en la cuenta se deben a:

**Aumentos:**

- En la subcuenta 21113 por obligaciones contraídas por el Poder Judicial, el Ministerio Público y Servicios Financieros de la Administración Central, que quedaron pendientes de pago al cierre del ejercicio fiscal.
- En la cuenta 21114 por obligaciones contraídas por la Presidencia de la Republica, que quedaron pendientes de pago al cierre del ejercicio fiscal.

**Disminuciones:**

- En la subcuenta 21111, por el pago de los gastos corrientes ejecutados por las Secretarías de Estado.
- En la subcuenta 21112 por el registro de las obligaciones contraídas por contratos de construcción y supervisión de proyectos, mantenimiento rutinario a la red vial y anticipos para obras de construcción en proceso.

**21111 Cuentas por Pagar Comerciales**

El saldo refleja el monto de los gastos por servicios públicos, contratos de arrendamiento, viáticos, servicios de alimentación en capacitaciones, pasajes, entre otros gastos.

**Análisis de Antigüedad de Saldos**

Institución	0 a 30 días	31 a 60 días	61 a 90 días	91 a 180 días	Más de 180 días	Saldo al 31/12/2019
Comisionado Nacional de Derechos Humano	2,640,198.78	40,051.12	0.00	0.00	0.00	2,680,249.90
Fondo Hondureño de Inversión Social	92,327.97	13,276.28	0.00	406.25	0.00	106,010.50
Programa Nacional de Prevención Rehabilitación y Reinserción Social	56,197.00	8,547.00	0.00	0.00	168,765.00	233,509.00
Instituto Nacional de la Juventud	11,476.32	0.00	0.00	0.00	0.00	11,476.32
Instituto Nacional de Conservación y Desarrollo Forestal	1,152,804.97	476,305.70	32,994.58	0.00	4,249.38	1,666,354.63

Secretaría de la Presidencia	2,708,707.01	1,747,817.32	0.00	0.00	0.00	4,456,524.33
Inversión Estratégica de Honduras (INVEST-HONDURAS)	283,817.05	3,910.00	0.00	0.00	0.00	287,727.05
Instituto de Acceso a la Información Pública	75,478.29	16,771.59	32,715.04	15,194.37	36,325.92	176,485.21
Comisión Nacional de Vivienda y Asentamientos Humanos	284,674.25	20,237.11	1,976.23	8,293.43	0.00	315,181.02
Despacho Ministerial de Socialización y Acompañamiento Digital	202,906.81	111,109.85	0.00	0.00	0.00	314,016.66
Dirección Ejecutiva de Cultura, Artes y Deportes	66,706.52	0.00	0.00	0.00	0.00	66,706.52
Servicio de Administración de Rentas	507,326.82	0.00	0.00	0.00	0.00	507,326.82
Dirección Adjunta de Rentas Aduaneras	0.00	0.00	0.00	0.00	4,014.38	4,014.38
Servicio Nacional de Emprendimiento y de Pequeños Negocios	1,255,000.00	0.00	0.00	0.00		1,255,000.00
Secretaría de Gobernación, Justicia y Descentralización	399,692.95	217,080.57	0.00	0.00	4,028.38	620,801.90
Comisión Permanente de Contingencias	170,741.60	14,490.00	11,732.95	0.00	0.00	196,964.55
Cuerpo de Bomberos de Honduras	275,580.81	122,921.20	0.00	0.00	0.00	398,502.01
Empresa Nacional de Artes Gráficas	25,990,620.92	0.00	0.00	0.00	0.00	25,990,620.92
Instituto Nacional Penitenciario	38,510,131.72	175,497.58	0.00	13,447.59	13,243.40	38,712,320.29
Instituto Nacional de Migración	35,233,777.63	363,011.07	0.00	0.00	0.00	35,596,788.70
Instituto Nacional para la Atención a Menores Infractores	137,965.97	22,928.70	0.00	0.00	0.00	160,894.67
Secretaría de Educación	64,651,579.64	48,598,186.93	2,100.00	875.00	0.00	113,252,741.57
Centro Nacional de Educación para el Trabajo	17,897.60	35,183.60	0.00	0.00	0.00	53,081.20
Secretaría de Salud	68,388,328.71	55,528,271.40	20,739,199.96	9,481,532.48	3,060,813.90	157,198,146.45
Ente Regulador de Servicios de Agua Potable y Saneamiento	13,121.49	0.00	0.00	0.00	0.00	13,121.49
Secretaría de Seguridad	51,681,716.95	36,347,478.85	0.00	1,318,205.71	0.00	89,347,401.51
Dirección de Asuntos Disciplinarios Policiales	418,413.35	471,807.63	0.00	0.00	0.00	890,220.98
Secretaría de Relaciones Exteriores y	865,104.09	300,478.59	98,604.80	0.00	0.00	1,264,187.48

Cooperación Internacional						
Secretaría de Defensa	109,354,774.01	3,861,935.02	7,026,841.42	0.00	0.00	120,243,550.45
Agencia Hondureña de Aeronáutica Civil	288,964.74	154,145.02	0.00	0.00	0.00	443,109.76
Secretaría de Finanzas	20,842,769.87	3,912.07	0.00	690.00	45,721.93	20,893,093.87
Comisión Nacional de Telecomunicaciones	481,202.89	893,699.64	0.00	0.00	0.00	1,374,902.53
Dirección Nacional de Bienes del Estado	5,439.81	0.00	0.00	0.00	0.00	5,439.81
Secretaría de Infraestructura y Servicios Públicos	9,690,834.63	145,636.96	0.00	0.00	0.00	9,836,471.59
Dirección de la Marina Mercante	46,875.87	0.00	0.00	0.00	0.00	46,875.87
Instituto Hondureño de Transporte Terrestre	1,221,847.21	478,400.00	0.00	0.00	0.00	1,700,247.21
Secretaría de Trabajo y Seguridad Social	6,075,675.16	265,569.71	37,863.75	897.00	0.00	6,380,005.62
Secretaría de Agricultura y Ganadería	1,813,248.21	397,482.83	0.00	6,110.13	0.00	2,216,841.17
Dirección de Ciencia y Tecnología Agropecuaria	211,238.37	25,015.00	0.00	0.00	0.00	236,253.37
Programa Nacional de Desarrollo Rural y Urbano Sostenible	219,193.39	60,824.14	0.00	0.00	0.00	280,017.53
Servicio Nacional de Sanidad e Inocuidad Agroalimentaria	539,862.12	0.00	0.00	0.00	0.00	539,862.12
Secretaría de Recursos Naturales y Ambiente (MI AMBIENTE+)	62,014.29	110,153.54	281.25	418.60	3,234.37	176,102.05
Centro de la Cultura Garinagu de Honduras	0.00	2,500.00	0.00	0.00	0.00	2,500.00
Secretaría de Turismo	469,743.50	25,881.90	0.00	14,042.00	0.00	509,667.40
Registro Nacional de las Personas	1,350,666.54	42,300.00	0.00	0.00	1,000.00	1,393,966.54
Procuraduría General de la República	520,200.25	0.00	0.00	0.00	0.00	520,200.25
Tribunal Supremo Electoral	1,563,925.26	0.00	0.00	0.00	0.00	1,563,925.26
Secretaría de Desarrollo e Inclusión Social	32,328,407.16	1,126,240.87	5,794.00	80,720.37	38,244.88	33,579,407.28
Instituto de Desarrollo Comunitario, Agua y Saneamiento	1,771.92	2,102.70	0.00	0.00	0.00	3,874.62
Dirección de la Niñez, Adolescencia y Familia	235,018.18	219,917.49	203.13	0.00	0.00	455,138.80
Dirección Nacional de Parques y Recreación	484,651.48	246,790.00	0.00	0.00	0.00	731,441.48

Dirección Nacional del Programa Ciudad Mujer	1,481,230.57	1,877,320.27	351,244.50	104,629.30	0.00	3,814,424.64
Secretaría de Coordinación General del Gobierno E	574,267.14	154,971.75	0.00	0.00	0.00	729,238.89
Escuela de Alta Gerencia Pública	202,512.25	0.00	0.00	0.00	0.00	202,512.25
Secretaría de Desarrollo Económico	1,803,748.35	1,056.08	0.00	0.00	0.00	1,804,804.43
Secretaría de Derechos Humanos	55,270.78	14,479.94	0.00	0.00	0.00	69,750.72
Comisión Interinstitucional contra la Explotación Sexual Comercial y Trata de Personas	16,773.65	5,543.86	0.00	0.00	0.00	22,317.51
Secretaría de Energía	338,294.92	50,287.26	0.00	0.00	0.00	388,582.18
<b>Totales</b>	<b>488,372,717.74</b>	<b>154,801,528.14</b>	<b>28,341,551.61</b>	<b>11,045,462.23</b>	<b>3,379,641.54</b>	<b>685,940,901.26</b>

## 21112 Cuentas por Pagar Contratistas

Refleja los valores adeudados por contratos de construcción, reparación, mantenimiento y supervisión de proyectos en ejecución.

### Análisis de Antigüedad de Saldos

Institución	0 a 30 días	31 a 60 días	61 a 90 días	91 a 180 días	Más de 180 días	Saldo al 31/12/2019
Comisionado Nacional de Derechos Humanos	1,189,999.74	0.00	0.00	0.00	0.00	1,189,999.74
Fondo Hondureño de Inversión Social	54,788,210.23	9,703,219.03	0.00	0.00	0.00	64,491,429.26
Comisión Permanente de Contingencias	575,144.14	0.00	0.00	0.00	0.00	575,144.14
Instituto Nacional de Migración	2,031,141.21	0.00	0.00	0.00	0.00	2,031,141.21
Secretaría de Seguridad	7,813,800.15	10,768,868.54	0.00	0.00	0.00	18,582,668.69
Secretaría de Defensa	1,816,377.34	0.00	0.00	0.00	0.00	1,816,377.34
Secretaría de Infraestructura y Servicios Públicos	169,679,398.09	2,134,752.36	0.00	0.00	0.00	171,814,150.45
Programa Nacional de Desarrollo Rural y Urbano Sostenible	98,012,217.82	15,834,910.64	0.00	0.00	0.00	113,847,128.46
Procuraduría General de la República	562,500.00	0.00	0.00	0.00	0.00	562,500.00
Dirección Nacional de Parques y Recreación	2,359,398.52	0.00	0.00	0.00	0.00	2,359,398.52
<b>Totales</b>	<b>338,828,187.24</b>	<b>38,441,750.57</b>	<b>0.00</b>	<b>0.00</b>	<b>0.00</b>	<b>377,269,937.81</b>



### 21113 Cuentas por Pagar de Otras Instituciones del Gobierno Central

El saldo que refleja en la gestión anterior, corresponde a obligaciones contraídas por el Poder Judicial el Ministerio Público y Servicios Financieros de la Administración Central.

#### Análisis de Antigüedad de Saldos

Institución	0 a 30 días	31 a 60 días	61 a 90 días	91 a 180 días	Más de 180 días	Saldo al 31/12/2019
Poder Judicial	49,999,143.00	0.00	0.00	0.00	0.00	49,999,143.00
Ministerio Público	54,760,705.23	0.00	0.00	0.00	0.00	54,760,705.23
Servicios Financieros de la Administración Central	36,901,214.00	0.00	0.00	0.00	0.00	36,901,214.00
<b>Totales</b>	<b>141,661,062.23</b>	<b>0.00</b>	<b>0.00</b>	<b>0.00</b>	<b>0.00</b>	<b>141,661,062.23</b>

### 21114 Cuentas por Pagar de la Presidencia de la Republica

El saldo que refleja corresponde a obligaciones pendientes de pago, contraídas por la Presidencia de la República.

#### Análisis de Antigüedad de Saldos

Institución	0 a 30 días	31 a 60 días	61 a 90 días	91 a 180 días	Más de 180 días	Saldo al 31/12/2019
Presidencia de la República	20,000,000.00	0.00	0.00	0.00	0.00	20,000,000.00
<b>Totales</b>	<b>20,000,000.00</b>	<b>0.00</b>	<b>0.00</b>	<b>0.00</b>	<b>0.00</b>	<b>20,000,000.00</b>

## NOTA 50

### 2112 Remuneraciones por Pagar

El saldo refleja el monto de las obligaciones por sueldos y salarios al personal de las Secretarías de Estado mediante planillas por personal permanente, de contrato y jornales, honorarios profesionales y gastos de representación a Funcionarios de las Secretarías de Estado, y está integrada por las siguientes subcuentas:

Código	Descripción	31/12/2019	31/12/2018	Variación
21121	Sueldos y Salarios por Pagar	8,822,519.74	10,144,794.28	-1,322,274.54
21122	Otros Servicios No Personales por Pagar	14,129,183.20	112,258,008.64	-98,128,825.44
21123	Sueldos y Salarios por Pagar Sistema de Planillas	61,639,573.90	61,639,573.90	0.00
21124	Gastos de Representación Por Pagar	826,143.04	20,000.00	806,143.04
<b>Totales</b>		<b>85,417,419.88</b>	<b>184,062,376.82</b>	<b>-98,644,956.94</b>

Las variaciones en la cuenta se deben a:

**Aumentos:**

- La subcuenta 21124 por el registro de gastos de representación a favor de funcionarios de las Secretarías de Estado y Embajadores de Honduras en el exterior, y el gasto ejecutado para el pago del sistema de emisión de matrículas consulares a las diferentes misiones.

**Disminuciones:**

- En la subcuenta 21121 por el pago de sueldos de personal permanente, de contrato y jornales, pago de vacaciones y décimo cuarto mes, que incrementaron por el aumento salarial aprobado para los empleados Públicos, que se hizo efectivo a partir del mes de febrero de 2019.
- En la subcuenta 21122 por el pago de honorarios profesionales por consultorías contratadas por Instituciones de la Administración Central.

**21121 Sueldos y Salarios por Pagar**

El saldo refleja el monto de las obligaciones por sueldos y salarios al personal de las secretarías de Estado mediante planillas por personal permanente, de contrato y jornales.

**Análisis de Antigüedad de Saldos**

Institución	0 a 30 días	31 a 60 días	61 a 90 días	91 a 180 días	Más de 180 días	Saldo al 31/12/2019
Fondo Hondureño de Inversión Social	84,300.24	0.00	0.00	0.00	0.00	84,300.24
Instituto Nacional de Conservación y Desarrollo Forestal	14,400.07	0.00	0.00	48,387.30	2,666.68	65,454.05
Comisión para la Promoción de la Alianza Público-Privada	0.00	0.00	0.00	0.00	19,500.00	19,500.00
Servicio de Administración de Rentas	0.00	47,747.39	0.00	0.00	0.00	47,747.39
Dirección Adjunta de Rentas Aduaneras	0.00	0.00	0.00	0.00	497.44	497.44
Comisión Permanente de Contingencias	0.00	7,726.32	0.00	0.00	0.00	7,726.32
Instituto Nacional Penitenciario	0.00	0.00	82,976.20	0.00	0.00	82,976.20
Instituto Nacional de Migración	3,750.00	0.00	0.00	0.00	13,733.33	17,483.33
Secretaría de Educación	195,216.00	0.00	0.00	63,811.16	57,227.77	316,254.93

Secretaría de Salud	27,433.34	0.00	0.00	0.00	0.00	27,433.34
Comisión Nacional de Telecomunicaciones	0.00	0.00	0.00	0.00	5,016.54	5,016.54
Comisión Administradora Zona Libre Turística Islas de la Bahía	826,492.02	12,060.00	0.00	0.00	0.00	838,552.02
Registro Nacional de las Personas	0.00	0.00	0.00	0.00	1,969.62	1,969.62
Tribunal Supremo Electoral	3,000,000.00	0.00	0.00	0.00	0.00	3,000,000.00
Gabinete de Defensa y Seguridad	1,917,400.00	1,028,241.65	970,000.00	391,966.67	0.00	4,307,608.32
<b>Totales</b>	<b>6,068,991.67</b>	<b>1,095,775.36</b>	<b>1,052,976.20</b>	<b>504,165.13</b>	<b>100,611.38</b>	<b>8,822,519.74</b>

## 21122 Otros Servicios No Personales por Pagar

El saldo refleja el monto de las obligaciones por honorarios profesionales a personas y empresas de servicio nacionales y extranjeras contratados por las Secretarías de Estado.

### Análisis de Antigüedad de Saldos

Institución	0 a 30 días	31 a 60 días	61 a 90 días	91 a 180 días	Más de 180 días	Saldo al 31/12/2019
Fondo Hondureño de Inversión Social	471,815.00	0.00	0.00	0.00	0.00	471,815.00
Instituto Nacional de Conservación y Desarrollo Forestal	252,000.00	0.00	0.00	0.00	0.00	252,000.00
Servicio de Administración de Rentas	835,706.05	0.00	0.00	0.00	0.00	835,706.05
Secretaría de Educación	221,778.00	0.00	0.00	0.00	0.00	221,778.00
Secretaría de Salud	1,408,524.00	0.00	0.00	0.00	0.00	1,408,524.00
Secretaría de Seguridad	1,625,777.88	3,292,527.94	3,369,732.76	0.00	0.00	8,288,038.58
Secretaría de Defensa	228.68	0.00	0.00	0.00	0.00	228.68
Secretaría de Finanzas	1,418,837.30	0.00	0.00	0.00	0.00	1,418,837.30
Servicio Nacional de Sanidad e Inocuidad Agroalimentaria	150,000.00	0.00	0.00	0.00	0.00	150,000.00
Secretaría de Desarrollo e Inclusión Social	245,237.59	0.00	0.00	0.00	0.00	245,237.59
Secretaría de Coordinación General del Gobierno	256,218.00	100,000.00	0.00	0.00	0.00	356,218.00
Comisión para la Promoción de la Alianza Público-Privada	0.00	0.00	0.00	0.00	480,800.00	480,800.00
<b>Totales</b>	<b>6,886,122.50</b>	<b>3,392,527.94</b>	<b>3,369,732.76</b>	<b>0.00</b>	<b>480,800.00</b>	<b>14,129,183.20</b>

## 21123 Sueldos y Salarios por Pagar Sistema de Planillas

El Saldo de L. 61,639,573.90 refleja los Sueldos y Salarios pendientes de pago de gestiones Anteriores de la Secretaría de Educación.

## 21124 Gastos de Representación por Pagar

El Saldo refleja las erogaciones efectuadas a favor de Secretarios de Estado, Directores y demás Funcionarios que ejercen funciones de dirección o administración en cualquier

dependencia del Estado, para representarlas en congresos, convenciones, reuniones de trabajo, de análisis o en general en la atención de asuntos relacionados con su cargo; en base al Artículo No. 65 de la Ley de Fortalecimiento de los Ingresos, Equidad Social y Racionalización del Gasto Público.

#### Análisis de Antigüedad de Saldos

Institución	0 a 30 días	31 a 60 días	61 a 90 días	91 a 180 días	Más de 180 días	Saldo al 31/12/2019
Secretaría de la Presidencia	0.00	0.00	95,000.00	0.00	0.00	95,000.00
Dirección Ejecutiva de Cultura, Artes y Deportes	90,000.00	0.00	0.00	0.00	0.00	90,000.00
Comisión Permanente de Contingencias	88,000.00	0.00	0.00	0.00	0.00	88,000.00
Instituto Nacional Penitenciario	0.00	0.00	0.00	7,500.00	15,000.00	22,500.00
Secretaría de Relaciones Exteriores y Cooperación Internacional	105,643.04	0.00	0.00	0.00	0.00	105,643.04
Secretaría de Defensa	26,285.48	26,664.19	26,474.84	48,000.00	112,575.49	240,000.00
Secretaría de Desarrollo e Inclusión Social	0.00	20,000.00	0.00	0.00	0.00	20,000.00
Secretaría de Coordinación General del Gobierno	0.00	0.00	45,000.00	0.00	0.00	45,000.00
Gabinete de Defensa y Seguridad	20,000.00	20,000.00	20,000.00	0.00	60,000.00	120,000.00
<b>Totales</b>	<b>329,928.52</b>	<b>66,664.19</b>	<b>186,474.84</b>	<b>55,500.00</b>	<b>187,575.49</b>	<b>826,143.04</b>

## NOTA 51

### 2113 Aportes y Retenciones por Pagar

El Saldo refleja el monto de las obligaciones patronales, deducciones a empleados, pago de prestaciones sociales, vacaciones, cesantía, demandas, indemnizaciones, bonificaciones, horas extras, y devolución de garantías retenidas en los contratos de construcción de mantenimiento de red vial, las devoluciones por aporte de programas sociales y conservación del patrimonio vial; pasivo financiero que comprende transacciones con partes relacionadas, y está integrada por las siguientes subcuentas:

Código	Descripción	31/12/2019	31/12/2018	Variación
21131	Contribuciones Patronales por Pagar	1,351,561,805.90	797,473,818.71	554,087,987.19
21133	Beneficios y Compensaciones por Pagar	12,595,385.52	9,110,890.93	3,484,494.59
21134	Deducciones por Pagar	1,287,758,041.05	1,177,731,998.81	110,026,042.24
	<b>Totales</b>	<b>2,651,915,232.47</b>	<b>1,984,316,708.45</b>	<b>667,598,524.02</b>

Los aumentos en la cuenta se deben a:

- En la subcuenta 21131 por el registro del aporte patronal a: al Instituto Nacional de Previsión del Magisterio, Instituto Hondureño de Seguridad Social, al Instituto Nacional de Jubilaciones y Pensiones de Empleados Públicos y el Instituto de Previsión Militar; que se relacionan con las planillas por retribución de servicios personales del ejercicio vigente.
- En la subcuenta 21133 por el registro de prestaciones laborales a favor de personal destituido, y ayudas especiales a personal de las instituciones de la Administración Central.
- En la subcuenta 21134 por el registro de deducciones a favor de: el Instituto de Previsión Militar y el Instituto de Jubilaciones y Pensiones de los Empleados y funcionarios del Poder Ejecutivo.

### **21131 Contribuciones Patronales por Pagar**

El Saldo de 1,351,561,805.90 refleja el monto de las obligaciones patronales hacia Entes Públicos y Privados que operan sobre las retribuciones por servicios personales, en cumplimiento de Normas Legales o Acuerdos específicos. El monto de obligaciones por pago de prestaciones sociales y otras retribuciones al personal.

### **21133 Beneficios y Compensaciones por Pagar**

El saldo refleja el monto de las obligaciones por pago de prestaciones sociales y otras retribuciones al personal; como ser pago de vacaciones, cesantías, demandas, indemnizaciones, bonificaciones, horas extras.

#### **Análisis de Antigüedad de Saldos**

<b>Institución</b>	<b>0 a 30 días</b>	<b>31 a 60 días</b>	<b>61 a 90 días</b>	<b>91 a 180 días</b>	<b>Más de 180 días</b>	<b>Saldo al 31/12/2019</b>
Instituto Nacional de Conservación y Desarrollo Forestal	2,291,964.73	0.00	0.00	0.00	0.00	2,291,964.73
Instituto de Acceso a la Información Pública	583,098.31	0.00	0.00	0.00	0.00	583,098.31

Dirección Ejecutiva de Cultura, Artes y Deportes	953,763.69	0.00	0.00	0.00	0.00	953,763.69
Secretaría de Gobernación, Justicia y Descentralización	303,185.00	0.00	0.00	0.00	0.00	303,185.00
Secretaría de Defensa	280,000.00	0.00	0.00	0.00	0.00	280,000.00
Secretaría de Finanzas	1,075,478.85	0.00	0.00	0.00	0.00	1,075,478.85
Secretaría de Infraestructura y Servicios Públicos	6,771,001.08	0.00	0.00	0.00	0.00	6,771,001.08
Instituto Hondureño de Transporte Terrestre	336,893.86	0.00	0.00	0.00	0.00	336,893.86
<b>Totales</b>	<b>12,595,385.52</b>	<b>0.00</b>	<b>0.00</b>	<b>0.00</b>	<b>0.00</b>	<b>12,595,385.52</b>

### 21134 Deducciones por Pagar

El saldo de L. 1,287,758,041.05 refleja las obligaciones que tiene la Tesorería General de la República hacia Entes Públicos y Privados como ser (cooperativas, bancos, sindicatos e instituciones de seguridad social), estas deducciones son de diverso tipo y en los Acuerdos se pueden incluir detalles como porcentajes a deducir, modalidades de pago y fechas de transferencia a los destinos finales.

### NOTA 52

#### 2114 Cargas Fiscales

El Saldo representa el monto adeudado por tasas e impuestos u otras obligaciones fiscales semejantes y las multas y recargos sobre estos impuestos que hayan sido devengadas y que se encuentran pendientes de pago, y está integrado por las siguientes subcuentas:

Código	Descripción	31/12/2019	31/12/2018	Variación
21141	Impuestos por Pagar	4,262,300.74	557,578.36	3,704,722.38
21142	Derechos y Tasas por Pagar	146.84	313,856.88	-313,710.04
21144	Gastos Judiciales por Pagar	58,806,007.94	153,311,341.10	-94,505,333.16
<b>Totales</b>		<b>63,068,455.52</b>	<b>154,182,776.34</b>	<b>-91,114,320.82</b>

Las variaciones en la cuenta se deben a:

#### Aumento:

- En la subcuenta 21141 por el registro de impuestos ejecutados por las Instituciones de la Administración Central.



### Disminuciones:

- En la subcuenta 21142 por el pago de las obligaciones contraídas por las Instituciones de la Administración Central, correspondientes a gastos de desaduanaje, tasa anual vehicular y peajes.
- La subcuenta 21144 por el pago de obligaciones correspondientes a demandas por salarios dejados de percibir según Sentencia del Juzgado del Trabajo, ejecutadas por las Secretarías de: Seguridad, Defensa, Finanzas, Agricultura y Ganadería y el Registro Nacional de las Personas.

### 21141 Impuestos por Pagar

El Saldo representa el monto adeudado por tasas e impuestos u otras obligaciones fiscales semejantes, que hayan sido devengadas y que se encuentran pendientes de pago, como ser impuesto sobre ventas por compras varias y otros conceptos, impuestos sobre bienes inmuebles, por licencia ambiental.

#### Análisis de Antigüedad de Saldos

Institución	0 a 30 días	31 a 60 días	61 a 90 días	91 a 180 días	Más de 180 días	Saldo al 31/12/2019
Comisionado Nacional de Derechos Humanos	84,427.48	0.00	0.00	0.00	0.00	84,427.48
Secretaría de Salud	0.00	4,177,679.76	0.00	0.00	0.00	4,177,679.76
Tribunal Supremo Electoral	193.50	0.00	0.00	0.00	0.00	193.50
<b>Totales</b>	<b>84,620.98</b>	<b>4,177,679.76</b>	<b>0.00</b>	<b>0.00</b>	<b>0.00</b>	<b>4,262,300.74</b>

### 21142 Derechos y Tasas por Pagar

El saldo representa el monto adeudado por tasas e impuestos u otras obligaciones fiscales semejantes, que hayan sido devengadas y que se encuentran pendientes de pago, como ser: tasa de bomberos, tren de aseo, matrícula de vehículos, tasa municipal por matricula de vehículos, tasa vial, cambios de placas.

#### Análisis de Antigüedad de Saldos

Institución	0 a 30 días	31 a 60 días	61 a 90 días	91 a 180 días	Más de 180 días	Saldo al 31/12/2019
Tribunal Supremo Electoral	146.84	0.00	0.00	0.00	0.00	146.84
<b>Totales</b>	<b>146.84</b>	<b>0.00</b>	<b>0.00</b>	<b>0.00</b>	<b>0.00</b>	<b>146.84</b>

## 21144 Gastos Judiciales por Pagar

El saldo representa el monto adeudado por demandas al Estado de Honduras, por diferencias en contratos de rehabilitación de carreteras, y sentencias judiciales emitidas para el reintegro y pago de salarios dejados de percibir.

### Análisis de Antigüedad de Saldos

Institución	0 a 30 días	31 a 60 días	61 a 90 días	91 a 180 días	Más de 180 días	Saldo al 31/12/2019
Secretaría de Educación	0.00	0.00	1,304,766.67	0.00	0.00	1,304,766.67
Secretaría de Defensa	0.25	0.00	0.00	0.00	0.00	0.25
Secretaría de Finanzas	11,485,318.53	0.00	0.00	0.00	0.00	11,485,318.53
Secretaría de Infraestructura y Servicios Públicos	46,000,000.00	0.00	0.00	0.00	15,922.49	46,015,922.49
<b>Totales</b>	<b>57,485,318.78</b>	<b>0.00</b>	<b>1,304,766.67</b>	<b>0.00</b>	<b>15,922.49</b>	<b>58,806,007.94</b>

## NOTA 53

### 2115 Donaciones, Transferencias y Subsidios por Pagar

El saldo refleja el monto de las donaciones y transferencias otorgadas por el gobierno a las diferentes instituciones del sector público; y los subsidios que el gobierno otorga a terceros, y está integrado por las siguientes subcuentas:

Código	Descripción	31/12/2019	31/12/2018	Variación
21151	Donaciones por Pagar al Sector Público	20,000,000.00	0.00	20,000,000.00
21154	Transferencias por Pagar al Sector Público	1,686,515,879.52	1,652,608,631.38	33,907,248.14
21155	Transferencias por Pagar al Sector Privado	332,275,171.54	573,420,931.74	-241,145,760.20
21156	Transferencias por Pagar al Sector Externo	14,458,317.10	16,759,840.19	-2,301,523.09
21158	Subsidios por Pagar al Sector Privado	786,553.22	0.00	786,553.22
<b>Totales</b>		<b>2,054,035,921.38</b>	<b>2,242,789,403.31</b>	<b>-188,753,481.93</b>

Las variaciones en la cuenta se deben a:

#### Aumentos:

- En la subcuenta 21151 por el registro de donación a favor del Instituto Hondureño de Mercadeo Agrícola, como ayuda del Gobierno Central destinados al descuento de la venta de frijol a la Suplidora Nacional de Productos Básicos.

- En la subcuenta 21154 por el pago de transferencias para gastos de funcionamiento de la Universidad Nacional Autónoma de Honduras y al Instituto de Previsión Social de los Empleados de la Universidad Nacional Autónoma de Honduras.
- En la subcuenta 21158 por el registro de la subvención económica a los concesionarios del transporte público urbano por autobús de personas del Distrito Central.

#### Disminuciones:

- En la subcuenta 21155 por el pago de transferencia a favor de: el Fideicomiso para el Manejo de las Áreas Protegidas y Vida Silvestre de Honduras, y a la Empresa Nacional de Energía Eléctrica para dar cumplimiento al subsidio mensual de los consumidores menores a los 300 kWh.
- La Subcuenta 21156, por el pago de transferencias otorgadas a el Organismo internacional regional de sanidad agropecuaria (OIRSA/OIE), en concepto de cuota anual del Gobierno de Honduras como país miembro de la Organización Mundial de Sanidad Animal. Así mismo, que, con relación al 31 de diciembre de 2018, no se realizó transferencia a la Conferencia de las Naciones Unidas sobre Comercio y Desarrollo (UNCTAD).

#### 21151 Donaciones por Pagar al Sector Público

El saldo refleja el monto de las donaciones otorgadas por el Gobierno a las diferentes Instituciones del Sector Público, como: Universidades Nacionales e Instituciones Descentralizadas, para ejecutar gastos de funcionamiento, o ejecutar proyectos de inversión.

#### Análisis de Antigüedad de Saldos

Institución Otorgante	0 a 30 días	31 a 60 días	61 a 90 días	91 a 180 días	Más de 180 días	Saldo al 31/12/2019
Secretaría de Finanzas	20,000,000.00	0.00	0.00	0.00	0.00	20,000,000.00
<b>Totales</b>	<b>20,000,000.00</b>	<b>0.00</b>	<b>0.00</b>	<b>0.00</b>	<b>0.00</b>	<b>20,000,000.00</b>

## 21154 Transferencias por Pagar al Sector Público

El saldo refleja el monto de las transferencias otorgadas por el Gobierno a las diferentes Instituciones del Sector Público, como: Universidades Nacionales e Instituciones Descentralizadas, para ejecutar gastos de funcionamiento, o ejecutar proyectos de inversión.

### Análisis de Antigüedad de Saldos

Institución Otorgante	0 a 30 días	31 a 60 días	61 a 90 días	91 a 180 días	Más de 180 días	Saldo al 31/12/2019
Fondo Hondureño de Inversión Social	756,912.27	0.00	0.00	0.00	0.00	756,912.27
Dirección Ejecutiva de Cultura, Artes y Deportes	2,797,419.00	0.00	0.00	0.00	0.00	2,797,419.00
Secretaría de Gobernación, Justicia y Descentralización	1,066,394,243.84	66,563,955.10	0.00	0.00	0.00	1,132,958,198.94
Secretaría de Educación	452,973,941.00	9,429,113.00	0.00	0.00	0.00	462,403,054.00
Secretaría de Salud	192,671.17	0.00	0.00	0.00	0.00	192,671.17
Secretaría de Defensa	3,834,869.14	0.00	0.00	0.00	0.00	3,834,869.14
Secretaría de Agricultura y Ganadería	50,296,755.00	0.00	0.00	0.00	0.00	50,296,755.00
Secretaría de Desarrollo e Inclusión Social	2,926,000.00	350,000.00	0.00	0.00	0.00	3,276,000.00
Secretaría de Desarrollo Económico	30,000,000.00	0.00	0.00	0.00	0.00	30,000,000.00
<b>Totales</b>	<b>1,610,172,811.42</b>	<b>76,343,068.10</b>	<b>0.00</b>	<b>0.00</b>	<b>0.00</b>	<b>1,686,515,879.52</b>

## 21155 Transferencias por Pagar al Sector Privado

El saldo refleja el monto de las transferencias otorgadas por el Gobierno a las diferentes Instituciones del Sector Privado, como: Hospitales, Asociaciones Hondureñas, programas Nacionales y Organizaciones no Gubernamentales.

### Análisis de Antigüedad de Saldos

Institución Otorgante	0 a 30 días	31 a 60 días	61 a 90 días	91 a 180 días	Más de 180 días	Saldo al 31/12/2019
Comisionado Nacional de Derechos Humanos	135,611.13	0.00	0.00	0.00	0.00	135,611.13
Presidencia de la República	0.00	9,111,685.00	0.00	0.00	0.00	9,111,685.00
Instituto Nacional de Conservación y Desarrollo Forestal	17,915,091.00	1,793,595.50	8,137,919.57	7,388,186.41	17,499,515.37	52,734,307.85
Dirección Ejecutiva de Cultura, Artes y Deportes	0.00	0.00	0.00	10,000.00	0.00	10,000.00

Secretaría de Gobernación, Justicia y Descentralización	1,300,000.00	13,228,000.00	0.00	0.00	0.00	14,528,000.00
Secretaría de Educación	8,000.00	26,414,359.75	0.00	8,000.00	16,000.00	26,446,359.75
Secretaría de Salud	99,420,355.81	0.00	0.00	0.00	0.00	99,420,355.81
Secretaría de Defensa	108,000.00	0.00	0.00	0.00	0.00	108,000.00
Instituto Hondureño de Transporte Terrestre	125,000,000.00	0.00	0.00	0.00	0.00	125,000,000.00
Secretaría de Recursos Naturales y Ambiente (MI AMBIENTE+)	518,000.00	0.00	0.00	0.00	0.00	518,000.00
Secretaría de Desarrollo e Inclusión Social	4,262,852.00	0.00	0.00	0.00	0.00	4,262,852.00
<b>Totales</b>	<b>248,667,909.94</b>	<b>50,547,640.25</b>	<b>8,137,919.57</b>	<b>7,406,186.41</b>	<b>17,515,515.37</b>	<b>332,275,171.54</b>

## 21156 Transferencias por Pagar al Sector Externo

El saldo refleja el monto de las transferencias realizadas por las Instituciones de la Administración Central, a las diferentes Instituciones y Asociaciones del Sector Externo a las que están adscritas.

### Análisis de Antigüedad de Saldos

Institución Otorgante	0 a 30 días	31 a 60 días	61 a 90 días	91 a 180 días	Más de 180 días	Saldo al 31/12/2019
Instituto Nacional de la Juventud	241,345.84	0.00	0.00	0.00	0.00	241,345.84
Secretaría de Educación	1,370,129.18	887,636.25	0.00	0.00	0.00	2,257,765.43
Comisión Permanente de Contingencias	0.00	0.00	0.00	0.00	134,973.80	134,973.80
Secretaría de Educación	0.00	0.00	0.00	0.00	670,138.98	670,138.98
Secretaría de Relaciones Exteriores y Cooperación Internacional	8,569,097.38	0.00	0.00	10,359.17	0.00	8,579,456.55
Comisión Nacional de Telecomunicaciones	286,999.86	680,033.64	499,999.87	0.00	0.00	1,467,033.37
Secretaría de Trabajo y Seguridad Social	19,979.88	0.00	0.00	0.00	0.00	19,979.88
Secretaría de Agricultura y Ganadería	685,685.00	0.00	0.00	0.00	58,839.08	744,524.08
Secretaría de Recursos Naturales y Ambiente (MI AMBIENTE+)	94,549.96	0.00	0.00	0.00	0.00	94,549.96
Secretaría de Turismo	248,549.21	0.00	0.00	0.00	0.00	248,549.21
<b>Totales</b>	<b>11,516,336.31</b>	<b>1,567,669.89</b>	<b>499,999.87</b>	<b>10,359.17</b>	<b>863,951.86</b>	<b>14,458,317.10</b>

## 21158 Subsidios por Pagar al Sector Privado

El saldo que refleja corresponde a subsidios otorgados a los concesionarios del transporte público urbano.

#### Análisis de Antigüedad de Saldos

Institución Otorgante	0 a 30 días	31 a 60 días	61 a 90 días	91 a 180 días	Más de 180 días	Saldo al 31/12/2019
Instituto Hondureño de Transporte Terrestre	786,553.22	0.00	0.00	0.00	0.00	786,553.22
<b>Totales</b>	<b>786,553.22</b>	<b>0.00</b>	<b>0.00</b>	<b>0.00</b>	<b>0.00</b>	<b>786,553.22</b>

#### NOTA 54

##### 2116 Deuda Pública Interna por Pagar

El saldo de L. 444,320,401.87 representa el devengo de las obras pagadas con cemento y por las que el Servicio de Administración de Rentas (SAR) emitirá Notas de Crédito que serán aplicados por la Gerencia Administrativa de la Secretaría de Finanzas, y está integrada por las siguientes subcuentas:

Código	Descripción	31/12/2019	31/12/2018	Variación
21166	Ingresos por Devengar	444,320,401.87	444,320,401.87	0.00
	<b>Totales</b>	<b>444,320,401.87</b>	<b>444,320,401.87</b>	<b>0.00</b>

#### NOTA 55

##### 2118 Devoluciones por Pagar

El saldo refleja las devoluciones de impuestos reconocidos como ingresos de gestiones anteriores, y que se han cobrado o retenido por adelantado en la presentación formal y material de las declaraciones de impuestos, generando exceso de pago; y que deben ser devueltos en la gestión vigente, y está integrada por la siguiente subcuenta:

Código	Descripción	31/12/2019	31/12/2018	Variación
21181	Devolución de Impuestos por Pagar	2,014,537,484.88	1,898,044,108.60	116,493,376.28
	<b>Totales</b>	<b>2,014,537,484.88</b>	<b>1,898,044,108.60</b>	<b>116,493,376.28</b>

El aumento en la cuenta se debe a los impuestos tributarios pagados de más por los contribuyentes, y que administra el Servicio de Administración de Rentas.



## NOTA 56

### 2119 Otras Cuentas por Pagar

El saldo refleja el monto de la deuda por obligaciones a cancelar, por pagos de funcionamiento a Instituciones del Estado, pendientes de pago, que corresponden al ejercicio actual y ejercicios anteriores; y está integrada por la siguiente subcuenta:

Código	Descripción	31/12/2019	31/12/2018	Variación
21196	Otras Cuentas por Pagar	21,209,837.99	15,700,000.00	5,509,837.99
<b>Totales</b>		<b>21,209,837.99</b>	<b>15,700,000.00</b>	<b>5,509,837.99</b>

La variación en la subcuenta 21196 se debe al registro de las transferencias realizadas a instituciones del Sector Público, Organizaciones no Gubernamentales y asociaciones públicas y privadas que ejecutan proyectos de asistencia social del Gobiernos de la República.

### 21196 Otras Cuentas por Pagar

El saldo refleja el monto de la deuda por obligaciones a cancelar, por gastos de funcionamiento de Instituciones del Estado, pendientes de pago.

#### Análisis de Antigüedad de Saldos

Institución	0 a 30 días	31 a 60 días	61 a 90 días	91 a 180 días	Más de 180 días	Saldo al 31/12/2019
Inversión Estratégica de Honduras (INVEST-HONDURAS)	0.00	5,509,837.99	0.00	0.00	0.00	5,509,837.99
Secretaría de Coordinación General del Gobierno	0.00	0.00	0.00	0.00	15,700,000.00	15,700,000.00
<b>Totales</b>	<b>0.00</b>	<b>5,509,837.99</b>	<b>0.00</b>	<b>0.00</b>	<b>15,700,000.00</b>	<b>21,209,837.99</b>

## NOTA 57

### 2124 Préstamos Internos del Sector Privado de Corto Plazo

El saldo representa el monto por préstamos recibidos por el Sector Privado, con plazo de vencimiento menor a doce meses.

Código	Descripción	31/12/2019	31/12/2018	Variación
21241	Préstamos Internos del Sector Privado de Corto Plazo	0.00	590.00	-590.00
<b>Totales</b>		<b>0.00</b>	<b>590.00</b>	<b>-590.00</b>

La variación en la cuenta se debe a que se al cierre del ejercicio fiscal 2019 se reclasificó el monto no cobrado por el Banco Atlántida, entre la diferencia del monto ingresado a Cuenta Única del Tesoro y el resultado de la subasta, por un valor de L. 590.00

## NOTA 58

### 2125 Financiamientos del Sector Externo de Corto Plazo

El saldo representa el monto por Préstamos de origen Externo recibidos por el Sector Público, con plazo de vencimiento menor a doce meses, con el objeto de obtener financiamientos transitorios para asegurar el adecuado flujo de caja y afrontar los pagos de la administración gubernamental. Esta cuenta es un Pasivo Financiero medido a costo amortizado, y está integrada por las siguientes subcuentas:

Código	Descripción	31/12/2019	31/12/2018	Variación
21251	Préstamos del Sector Externo de Corto Plazo	0.00	3,305,315.26	-3,305,315.26
<b>Totales</b>		<b>0.00</b>	<b>3,305,315.26</b>	<b>-3,305,315.26</b>

La variación en la subcuenta se debe a que el saldo fue reclasificado a la cuenta 31411 Resultados Acumulados de Ejercicios Anteriores, en vista que los pagos directos registrados en ésta subcuenta correspondían a deuda pública externa de gestiones anteriores.

## NOTA 59

### 2131 Fondos de Tercero en Custodia y Garantía

El Saldo refleja el monto total de los valores adeudados a terceros, recibidos en custodia para su devolución posterior; fondos de las Instituciones Descentralizadas, Empresas Públicas, Universidades y Gobiernos Locales que operan con la CUT; y Retenciones

efectuadas a los Productores para ser aplicado a los Préstamos, que los mismos mantienen con los Bancos Fiduciarios; y está integrada por las siguientes subcuentas:

Código	Descripción	31/12/2019	31/12/2018	Variación
21311	Fondos de Terceros Recibidos en Custodia	87,337,222.64	124,343,166.23	-37,005,943.59
21312	Fondos de Terceros Recibidos en Garantía	75,545,051.37	74,768,352.36	776,699.01
21313	Fondos de Terceros en la CUT	1,961,706,722.36	840,308,492.92	1,121,398,229.44
21314	Embargos Judiciales en Custodia	223,189,830.74	198,214,390.28	24,975,440.46
21315	Fondos de Terceros Fideicomisos	1,256,814,708.42	1,050,394,536.69	206,420,171.73
<b>Totales</b>		<b>3,604,593,535.53</b>	<b>2,288,028,938.48</b>	<b>1,316,564,597.05</b>

1. El saldo de la subcuenta 21312 Fondos de Terceros Recibidos en Garantía debe ser consistente con el saldo de la cuenta bancaria No. 11101010003342 TGR-Garantía por Ejecución de Contratos 2002-2, la diferencia reflejada entre las dos cuentas se debe a registros realizados para el pago de devolución al beneficiario final.
2. El saldo de la subcuenta 21314 Embargos Judiciales en Custodia debe ser consistente con el saldo de la cuenta bancaria No. 11101010003334 TGR-Cuenta de Embargos 2002-2, la diferencia reflejada entre las dos cuentas se debe a valores deducidos por órdenes judiciales, pendientes de transferir de la Cuenta Única del Tesoro (CUT) a la Cuenta de Embargos.
3. El saldo de la subcuenta 21313 Fondos de Terceros en la CUT debe ser consistente con la sumatoria de saldos de las Instituciones Descentralizadas, Empresas Públicas, Universidades y la Alcaldía Municipal del Distrito Central registradas en la subcuenta 11121 Cuenta Única de Tesorería, la diferencia reflejada entre las dos subcuentas se debe a:
  - 3.1. En la Empresa Nacional de Energía Eléctrica, en la Gestión 2018 se registró un documento de Modificación a la Ejecución del Gasto (F-07) con registro de deducciones, que no generó de forma automática la anulación de la Transferencia entre Libretas (TRL), ocasionando duplicidad financiera.

3.2. En el Instituto Hondureño de Ciencia, Tecnología e Innovación y en el Instituto Nacional de Estadísticas, se debe a que la Secretaría de la Presidencia, Institución Cabecera de las Instituciones, no registró en el Sistema de Administración Financiera Integrada, los Documentos de Ejecución del Gasto (F-01) por el traslado de los fondos de la Cuenta Especial a las Libretas Operativas de la Cuenta Única del Tesoro; traslados que se realizaron durante la gestión 2019, para Proyectos financiados con Fondos Externos.

Las variaciones en la cuenta se deben a:

**Aumentos:**

- En la subcuenta 21312 por el registro de las obligaciones correspondientes a garantías, retenidas a los Contratistas por las obras en ejecución.
- En la subcuenta 21313 por el depósito de los Fondos que las Instituciones Descentralizadas tienen en la Cuenta Única de la Tesorería.
- La subcuenta 21314 por el registro de órdenes judiciales para realizar devolución a los Beneficiarios.
- La subcuenta 21315 por el registro de la ejecución financiera de los Fideicomisos: Centro Cívico Gubernamental, Dirección General de la Marina Mercante, Acceso al Crédito Agrícola, Fondo de Garantía Complementaria del Programa de Acceso a la Tierra y en el Proyecto de Competitividad Rural, Comisión Nacional de Vivienda y Asentamientos Humanos.

**Disminuciones:**

- En la subcuenta 21311 por el pago de fondos al programa Fondos de Contraparte del Programa Alianza Corredor Seco en base a Procedimientos establecidos.

**21311 Fondos de Tercero Recibidos en Custodia**

El saldo refleja el monto total de los valores adeudados a terceros, por concepto de impuesto sobre venta, impuestos por servicios de vías públicas y tributos al consumo de

combustible utilizados en la generación de energía eléctrica, para una devolución posterior; así como fondos provenientes del Programa Alianza Corredor Seco.

Descripción	31/12/2019	31/12/2018	Variación
Cuenta del Desafío del Milenio-Honduras // Inversión Estratégica de Honduras (INVEST-HONDURAS)	1,205,678.31	1,205,678.31	0.00
Servicios Financieros de la Administración Central	86,131,544.33	123,137,487.92	-37,005,943.59
<b>Totales</b>	<b>87,337,222.64</b>	<b>124,343,166.23</b>	<b>-37,005,943.59</b>

### 21312 Fondos de Terceros Recibidos en Garantía

El saldo refleja el monto de los fondos propiedad de terceros, retenidos a los contratistas para garantía de las obras de construcción y otros servicios técnicos profesionales que requieren garantía de trabajo.

Descripción	31/12/2019	31/12/2018	Variación
Secretaría de Finanzas	74,980,030.77	74,055,059.56	924,971.21
Servicios Financieros de la Administración Central	565,020.60	713,292.80	-148,272.20
<b>Totales</b>	<b>75,545,051.37</b>	<b>74,768,352.36</b>	<b>776,699.01</b>

### 21313 Fondos de Terceros en la CUT

El saldo refleja el monto de los fondos de las Instituciones Descentralizadas, Empresas Públicas, y Gobiernos locales que operan con la CUT, los cuales son recibidos de manera transitoria en la Cuenta Única de Tesorería (CUT), y registrados en sus respectivas libretas, por concepto de ingresos propios, transferencias y otras operaciones, que deben ser operados de acuerdo con lo ordenado por sus titulares y autoridades.

Descripción	31/12/2019	31/12/2018	Variación
Alcaldía Municipal del Distrito Central	0.16	131,080.70	-131,080.54
Comisión para la Defensa y Promoción de la Competencia	2,233,138.82	10,987,022.46	-8,753,883.64
Comité Nacional de Prevención Contra la Tortura, Tratos Crueles, Inhumanos o Degradantes	328,854.66	1,744,473.73	-1,415,619.07
Comité Nacional Pro Instalaciones Deportivas y Mejoramiento del Deporte	7,114,474.83	3,864,236.01	3,250,238.82

Confederación Deportiva Autónoma de Honduras (CONDEPAH)	602,254.77	327,810.90	274,443.87
Consejo Nacional Supervisor de Cooperativas	20,728,870.87	16,195,277.87	4,533,593.00
Empresa de Correos de Honduras	5,695,210.41	6,388,985.06	-693,774.65
Empresa Nacional de Energía Eléctrica	1,025,812,722.71	143,603,504.97	882,209,217.74
Empresa Nacional Portuaria	253,750,374.51	230,726,643.54	23,023,730.97
Ferrocarril Nacional de Honduras	1,632,964.36	1,285,291.40	347,672.96
Instituto Hondureño de Antropología e Historia	5,013,594.63	8,396,860.40	-3,383,265.77
Instituto Hondureño de Ciencia, Tecnología e Innovación	17,652,369.10	11,078,176.86	6,574,192.24
Instituto Hondureño de Mercadeo Agrícola	13,880,247.94	1,318,408.37	12,561,839.57
Instituto Hondureño de Turismo	181,972,313.38	157,670,804.63	24,301,508.75
Instituto Hondureño para la Prevención y Tratamiento del Alcoholismo, Drogadicción y Farmacodependencia	1,356,904.26	1,472,800.90	-115,896.64
Instituto Nacional Agrario	125,491,552.05	88,146,415.05	37,345,137.00
Instituto Nacional de Estadísticas	40,826,821.10	39,187,380.56	1,639,440.54
Instituto Nacional de la Mujer	5,359,972.52	3,509,828.09	1,850,144.43
Servicio Autónomo Nacional de Acueductos y Alcantarillados	26,584,862.38	38,231,149.74	-11,646,287.36
Suplidora Nacional de Productos Básicos	4,389,930.77	4,771,930.56	-381,999.79
Universidad de Ciencias Forestales	74,348,052.85	57,165,184.15	17,182,868.70
Universidad Nacional de Agricultura	146,931,235.28	14,105,226.97	132,826,008.31
<b>Totales</b>	<b>1,961,706,722.36</b>	<b>840,308,492.92</b>	<b>1,121,398,229.44</b>

## 21314 Embargos Judiciales en Custodia

El saldo refleja el monto de los fondos ordenados retener como embargos por órdenes judiciales, pertenecientes a servidores públicos y proveedores del gobierno, para ser transferidos a terceros o mantenerlos en custodia hasta que los respectivos jueces determinen su destino.

Las deducciones por embargos se clasifican por:

- 1. Embargos Sueldos Administrativo:** son las deducciones aplicadas sobre salarios de los funcionarios que laboran en las Instituciones de la Administración Central, exceptuando a los docentes.
- 2. Embargos Beneficios Administrativo:** son las deducciones aplicadas sobre los decimotercer y decimocuarto salario, y bonificación de vacaciones de los



funcionarios que laboran en las Instituciones de la Administración Central, exceptuando a los docentes.

**3. Embargos Sueldo Docentes:** son las deducciones aplicadas sobre salarios y vacaciones de los docentes que laboran para la Secretaría de Educación.

**4. Embargos ENEE:** son las deducciones aplicadas sobre salarios y vacaciones de los funcionarios que laboran para la Empresa Nacional de Energía Eléctrica (ENEE).

Descripción	31/12/2019	31/12/2018	Variación
Embargos Sueldo Administrativo	3,241,854.45	3,214,578.26	27,276.19
Embargos Beneficios Administrativo	209,801,613.75	183,856,219.14	25,945,394.61
Embargos Décimo Tercero Docentes	4,386,470.42	3,405,164.71	981,305.71
Embargos Sueldo Docentes	4,811,743.63	5,225,394.30	-413,650.67
Embargos ENEE	948,148.49	2,513,033.87	-1,564,885.38
<b>Totales</b>	<b>223,189,830.74</b>	<b>198,214,390.28</b>	<b>24,975,440.46</b>

## 21315 Fondos de Terceros Fideicomisos

El saldo representa las retenciones efectuadas a los productores para ser aplicado a los préstamos, que los mismos mantienen con el Banco Fiduciario.

Descripción	31/12/2019	31/12/2018	Variación
Acceso al Crédito Agrícola MCA-Honduras	2,902,716.25	2,559,086.06	343,630.19
Administración e Inversión para el Programa Nacional para la Reactivación del Sector Agro alimentario de Honduras	400,670.70	1,272,223.05	-871,552.35
Apoyo para Vivienda y Sector Informal de la Economía	0.00	0.00	0.00
Centro Cívico Gubernamental	264,383,921.92	64,738,559.40	199,645,362.52
Comisión Nacional de Vivienda y Asentamientos Humanos	2,681,440.06	1,283,961.88	1,397,478.18
Construcción Carretera el Obispo-Empalme con Carretera a la Esperanza, Rehabilitación San Miguelito-San Juan, Bacheo San Juan Gracias Santa Rosa de Copan.	949,549.92	1,167,115.32	-217,565.40
Crédito Supervisado	104.34	104.34	0.00
Dirección de Niñez, Adolescencia y Familia	169,582.03	169,582.03	0.00
Fideicomiso Contrato de Administración de Garantía Soberana y Fiduciaria otorgada por el Gobierno de Honduras	298,039.86	3,648,261.18	-3,350,221.32
Fideicomiso Fondo de Garantía Complementaria del programa de Acceso a la tierra FONGAC-PACTA	0.00	11,010.87	-11,010.87

Fideicomiso Fondo de Garantía Complementaria del programa de Acceso a la tierra y en el proyecto de Competitividad Rural	9,054,162.87	16,888.07	9,037,274.80
Fideicomiso Fondo para el Desarrollo Empresarial de los Profesionales Agrícolas	3,423,611.12	3,423,611.12	0.00
Fideicomiso para promover y fortalecer el deporte a nivel nacional	401.06	39,582.82	-39,181.76
Fideicomiso Pequeña Industria	544.95	544.95	0.00
Fideicomiso Producción de Granos Básicos	51,810.41	51,810.41	0.00
Fideicomiso Programa de Vivienda Ciudadana y Crédito Solidario	18,445.36	134,600.43	-116,155.07
Fondo para el fomento de la micro, pequeña y mediana empresa	3,230,719.80	3,230,719.80	0.00
Fondos de inversiones en Telecomunicaciones y las tecnologías de la información	228,242,526.69	228,242,526.69	0.00
Fondos para la Reconversión de Fincas Productoras de Granos Básicos	1,683,960.01	1,683,960.01	0.00
Fortalecimiento del productor agropecuario	25,277.94	25,277.94	0.00
Inversiones y Asignaciones (FINA)	738,433,660.75	738,433,660.75	0.00
Línea Especial de Crédito para Bananeros Independientes	0.00	73,205.04	-73,205.04
Marina Mercante	848,562.38	158,244.53	690,317.85
Subsidio de Vivienda Para la Gente	15,000.00	30,000.00	-15,000.00
<b>Totales</b>	<b>1,256,814,708.42</b>	<b>1,050,394,536.69</b>	<b>206,420,171.73</b>

## NOTA 60

### 2141 Cuentas por Pagar de Ejercicios Anteriores

El saldo refleja el monto total de las cuentas por pagar a proveedores y contratistas, que no fueron pagados en el año que se devengaron, y está integrado por las siguientes cuentas:

Código	Descripción	31/12/2019	31/12/2018	Variación
21411	Cuentas por Pagar Comerciales de Ejercicios Anteriores	354,085,736.09	594,893,351.50	-240,807,615.41
21412	Cuentas por Pagar Contratistas de Ejercicios Anteriores	57,732,032.14	58,725,714.14	-993,682.00
21413	Otras Cuentas por pagar de Ejercicios Anteriores	3,753,484.69	97,853,235.11	-94,099,750.42
<b>Totales</b>		<b>415,571,252.92</b>	<b>751,472,300.75</b>	<b>-335,901,047.83</b>

Las disminuciones se deben a:

- En la subcuenta 21411 por el pago de servicios de: telefonía fija, publicidad, alquileres de edificios, compra de equipo, contratos de consultorías, que no fueron pagados en el año que se devengaron.

- La subcuenta 21412 por el pago de contratos de construcción, reparación, mantenimiento y supervisión de proyectos en ejecución, que no fueron pagados en el año que se devengaron.
- En la subcuenta 21413 por el pago de gastos de funcionamiento de Instituciones del Estado, pendientes de pago y que no fueron pagados en el año que se devengaron.

#### **21411 Cuentas por Pagar Comerciales de Ejercicios Anteriores**

El saldo refleja el monto de los gastos por servicios públicos, contratos de arrendamiento, viáticos, servicios de alimentación en capacitaciones, pasajes, entre otros gastos, que no fueron pagados en el año que se devengaron.

#### **21412 Cuentas por Pagar Contratistas de Ejercicios Anteriores**

Refleja los valores adeudados por contratos de construcción, reparación, mantenimiento y supervisión de proyectos en ejecución, que no fueron cancelados en el año que fue devengado.

#### **21413 Otras Cuentas por pagar de Ejercicios Anteriores**

El saldo refleja las obligaciones contraídas por Servicios Financieros de la Administración Central, el Poder Judicial y el Ministerio Público, que no fueron pagados en el año que se devengaron.

#### **NOTA 61**

##### **2142 Sueldos por Pagar de Ejercicios Anteriores**

El saldo refleja el monto de las obligaciones por sueldos y salarios al personal de las Secretarías de Estado mediante planillas por personal permanente, de contrato y jornales, honorarios profesionales y gastos de representación a Funcionarios de las Secretarías de Estado, que no fueron pagados en el año que se devengaron; y está integrado por las siguientes cuentas:

Código	Descripción	31/12/2019	31/12/2018	Variación
21421	Sueldos por Pagar Funcionarios de Ejercicios Anteriores	35,916,667.24	34,434,175.48	1,482,491.76
21422	Sueldos por pagar Docentes de Ejercicios Anteriores	2,354,486.82	2,300,175.65	54,311.17
21424	Gastos de Representación por Pagar de Ejercicios Anteriores	954,999.65	964,999.65	-10,000.00
21425	Otros Servicios No Personales por Pagar de Ejercicios Anteriores	2,989,858.42	2,564,658.42	425,200.00
<b>Totales</b>		<b>42,216,012.13</b>	<b>40,264,009.20</b>	<b>1,952,002.93</b>

Las variaciones se deben a:

#### Aumentos:

- En la subcuenta 21421 por el registro de sueldos y salarios al personal de las secretarías de Estado que no fueron pagados en el año que se devengaron.
- En la subcuenta 21422 por el registro de sueldos y salarios de Docentes que no fueron pagados en el año que se devengaron.
- En la subcuenta 21425 por el registro de servicios no personales, ejecutados en gestiones anteriores y que no fueron pagados en el año que se devengaron.

#### Disminución:

- La subcuenta 21424 por pago de representación, ejecutados en gestiones anteriores y que no fueron pagados en el año que se devengaron.

#### 21421 Sueldos por Pagar Funcionarios de Ejercicios Anteriores

El saldo refleja el monto de las obligaciones por sueldos y salarios al personal de las secretarías de Estado mediante planillas por personal permanente, de contrato y jornales; que no fueron pagados en el año que se devengaron.

#### 21422 Sueldos por Pagar Docentes de Ejercicios Anteriores

El saldo refleja el monto de las obligaciones por sueldos y salarios de Docentes, que no fueron pagados en el año que se devengaron.

#### **21424 Gastos de Representación por Pagar de Ejercicios Anteriores**

El Saldo refleja las erogaciones efectuadas Funcionarios que ejercen funciones de dirección o administración en cualquier dependencia del Estado, para representarlas en congresos, convenciones, reuniones de trabajo, de análisis o en general en la atención de asuntos relacionados con su cargo, que no fueron pagados en el año que se devengaron.

#### **21425 Otros Servicios No Personales por Pagar de Ejercicios Anteriores**

El saldo refleja el monto de las obligaciones por honorarios profesionales a personas y empresas de servicio nacionales y extranjeras contratados por las Secretarías de Estado, que no fueron pagados en el año que se devengaron.

### **NOTA 62**

#### **2143 Contribuciones y Deducciones por Pagar de Ejercicios Anteriores**

El Saldo refleja el monto de las obligaciones patronales, deducciones a empleados y pago de prestaciones sociales, que no fueron pagados en el año que se devengaron. Es un pasivo financiero que comprende transacciones con partes relacionadas y está integrada por las siguientes subcuentas:

<b>Código</b>	<b>Descripción</b>	<b>31/12/2019</b>	<b>31/12/2018</b>	<b>Variación</b>
21431	Contribuciones Patronales por Pagar de Ejercicios Anteriores	107,566,375.06	107,566,375.06	0.00
21433	Beneficios y Compensaciones por Pagar de Ejercicios Anteriores	14,774,567.58	13,549,236.65	1,225,330.93
21434	Deducciones por Pagar de Ejercicios Anteriores	95,539.33	95,539.33	0.00
<b>Totales</b>		<b>122,436,481.97</b>	<b>121,211,151.04</b>	<b>1,225,330.93</b>

La variación en la subcuenta 21433 se debe al registro de obligaciones por pago de prestaciones sociales y otras retribuciones, que no fueron pagados en el año que se devengaron.

#### **21431 Contribuciones Patronales por Pagar de Ejercicios Anteriores**

El Saldo de refleja el monto de las obligaciones patronales hacia Entes Públicos y Privados que operan sobre las retribuciones por servicios personales, que no fueron pagados en el

año que se devengaron.

### **21433 Beneficios y Compensaciones por Pagar de Ejercicios Anteriores**

El saldo refleja el monto de las obligaciones por pago de prestaciones sociales y otras retribuciones al personal, que no fueron pagados en el año que se devengaron.

### **21434 Deducciones por Pagar de Ejercicios Anteriores**

El saldo de refleja las obligaciones que tiene la Tesorería General de la República hacia Entes Públicos y Privados como ser (cooperativas, bancos, sindicatos e instituciones de seguridad social), que no fueron pagados en el año que se devengaron.

## **NOTA 63**

### **2144 Cargas Fiscales por Pagar de Ejercicios Anteriores**

El Saldo representa el monto adeudado por tasas e impuestos u otras obligaciones fiscales semejantes y las multas y recargos sobre estos impuestos, que no fueron pagados en el año que se devengaron; y está integrado por las siguientes subcuentas:

<b>Código</b>	<b>Descripción</b>	<b>31/12/2019</b>	<b>31/12/2018</b>	<b>Variación</b>
21441	Impuestos por Pagar de Ejercicios Anteriores	346,968.31	346,968.31	0.00
21442	Derechos y Tasas por Pagar Ejercicios Anteriores	719,242.85	704,842.85	14,400.00
21443	Multas y Recargos por Pagar Ejercicios Anteriores	18,765.61	18,765.61	0.00
21444	Gastos Judiciales por Pagar Ejercicios Anteriores	1,168,910.56	1,608,551.40	-439,640.84
<b>Totales</b>		<b>2,253,887.33</b>	<b>2,679,128.17</b>	<b>-425,240.84</b>

Las variaciones en la cuenta se deben a:

#### **Aumento:**

- En la subcuenta 21442 por el registro de tasas e impuestos u otras obligaciones fiscales, que corresponden a gestiones anteriores.

#### **Disminución:**

- En la subcuenta 21444 por el pago de gastos judiciales que corresponde a gestiones anteriores.



#### **21441 Impuestos por Pagar de Ejercicios Anteriores**

El Saldo representa el monto adeudado por tasas e impuestos u otras obligaciones fiscales semejantes, que no fueron pagados en el año que se devengaron.

#### **21442 Derechos y Tasas por Pagar de Ejercicios Anteriores**

El saldo representa el monto adeudado por tasas e impuestos u otras obligaciones fiscales semejantes, que no fueron pagados en el año que se devengaron.

#### **21443 Multas y Recargos por Pagar de Ejercicios Anteriores**

El saldo de la subcuenta corresponde a gastos ejecutados por las Secretaría de Educación y Salud, que no fueron pagados en el año que se devengaron.

#### **21444 Gastos Judiciales por Pagar de Ejercicios Anteriores**

El saldo representa el monto adeudado por demandas al Estado de Honduras, por diferencias en contratos de rehabilitación de carreteras, y sentencias judiciales emitidas para el reintegro y pago de salarios dejados de percibir, que no fueron pagados en el año que se devengaron.

### **NOTA 64**

#### **2145 Transferencias y Subsidios por Pagar de Ejercicios Anteriores**

El saldo refleja el monto de las transferencias otorgados por el Gobierno a las diferentes instituciones del sector público y los subsidios que el Gobierno otorga a terceros, que no fueron pagados en el año que se devengaron. Está integrado por las siguientes subcuentas:

<b>Código</b>	<b>Descripción</b>	<b>31/12/2019</b>	<b>31/12/2018</b>	<b>Variación</b>
21451	Transferencias al Sector Público por Pagar de Ejercicios Anteriores	49,660,870.94	76,144,945.40	-26,484,074.46
21452	Transferencias al Sector Privado por Pagar de Ejercicios Anteriores	261,711,253.59	306,428,452.05	-44,717,198.46
21453	Subsidios al Sector Público por Pagar de Ejercicios Anteriores	64,961,331.00	64,961,331.00	0.00
21454	Subsidios al Sector Privado por Pagar de Ejercicios Anteriores	1,019,636.49	1,019,636.49	0.00
21457	Transferencias al Sector Externo por Pagar de Ejercicios Anteriores	11,206,060.42	11,290,956.97	-84,896.55
<b>Totales</b>		<b>388,559,152.44</b>	<b>459,845,321.91</b>	<b>-71,286,169.47</b>

Las disminuciones en la cuenta se deben a:

- En la subcuenta 21451 por el pago de transferencias que no fueron pagados en el año que se devengaron.
- En la subcuenta 21452 por el pago de transferencias registradas en gestiones anteriores, a favor de la Empresa Nacional de Energía Eléctrica, para subsidio mensual a los consumidores menores a 300kWh.
- La subcuenta 21457 por el pago de transferencias a Instituciones y Asociaciones del Sector Externo a las que estamos adscritas.

#### **21451 Transferencias al Sector Público por Pagar de Ejercicios Anteriores**

El saldo refleja el monto de las transferencias otorgadas por el Gobierno a las diferentes Instituciones del Sector Público, como: Universidades Nacionales e Instituciones Descentralizadas, para ejecutar gastos de funcionamiento, o ejecutar proyectos de inversión, que no fueron pagados en el año que se devengaron.

#### **21452 Transferencias al Sector Privado por Pagar de Ejercicios Anteriores**

El saldo refleja el monto de las transferencias otorgadas por el Gobierno a las diferentes Instituciones del Sector Privado, como: Hospitales, Asociaciones Hondureñas, programas Nacionales y Organizaciones no Gubernamentales, que no fueron pagados en el año que se devengaron.

#### **21453 Subsidios al Sector Público por Pagar de Ejercicios Anteriores**

El saldo que refleja corresponde a subsidios otorgados a las diferentes Instituciones del Sector Público, como: Universidades Nacionales e Instituciones Descentralizadas, para ejecutar gastos de funcionamiento, o ejecutar proyectos de inversión, que no fueron pagados en el año que se devengaron.

#### **21454 Subsidios al Sector Privado por Pagar de Ejercicios Anteriores**

El saldo refleja el monto de los subsidios otorgados por el Gobierno a las diferentes Instituciones del Sector Privado, como: Hospitales, Asociaciones Hondureñas, programas Nacionales, Organizaciones no Gubernamentales y al sector transporte, que no fueron pagados en el año que se devengaron.

#### **21457 Transferencias al Sector Externo por Pagar de Ejercicios Anteriores**

El saldo refleja el monto de las transferencias realizadas por las Instituciones de la Administración Central, a las diferentes Instituciones y Asociaciones del Sector Externo a las que están adscritas, que no fueron pagadas en el año que se devengaron.

### **NOTA 65**

#### **2147 Deuda Pública Interna por Pagar de Ejercicios Anteriores**

El saldo representa los gastos de comisiones de deuda pública interna, que no fueron pagados en el año que se devengaron.

Código	Descripción	31/12/2019	31/12/2018	Variación
21473	Comisiones y otros Gastos de Deuda Pública Interna por Pagar de Ejercicios Anteriores	1,393.88	1,393.88	0.00
<b>Totales</b>		<b>1,393.88</b>	<b>1,393.88</b>	<b>0.00</b>

### **NOTA 66**

#### **2149 Préstamos y Títulos por Pagar de Ejercicios Anteriores**

El saldo representa el Préstamo registrado en el marco del Decreto Legislativo No.164-2016, en el cual se le autoriza al poder ejecutivo la emisión de Bonos Soberanos de la República, como beneficiario la Empresa Nacional de Energía Eléctrica para poder realizar la concesión de fondos.

Código	Descripción	31/12/2019	31/12/2018	Variación
21497	Préstamos a Empresas Públicas No Financieras por Pagar de Ejercicios Anteriores	49,819,458.02	49,819,458.02	0.00
<b>Totales</b>		<b>49,819,458.02</b>	<b>49,819,458.02</b>	<b>0.00</b>

## NOTA 67

### 2151 Fondos por Reintegrar

El saldo refleja el monto total de la obligación que contraen las Instituciones de la Administración Central por los préstamos, que la Secretaría de Finanzas les otorga mediante Decretos o Acuerdos Legales, para ser restituidos en un plazo de doce meses, con la disponibilidad de los recursos presupuestados y/o los desembolsos que recibirá de los organismos externos.

Descripción	Fecha del Contrato	31/12/2019	31/12/2018	Variación
Fondo Hondureño de Inversión Social	10/09/2008	0.00	30,500,000.00	-30,500,000.00
Registro Nacional de las Personas	26/07/2007	0.00	12,671,763.87	-12,671,763.87
Secretaría de Agricultura y Ganadería	19/11/2014	15,000,000.00	15,000,000.00	0.00
Secretaría de Desarrollo Económico	07/05/2009	0.00	1,216,940.00	-1,216,940.00
Secretaría de Educación		0.00	1.01	-1.01
Secretaría de Recursos Naturales y Ambiente (MI AMBIENTE+)	12/11/2001	0.00	3,029,060.76	-3,029,060.76
Secretaría de Gobernación, Justicia y Descentralización	04/05/2007	0.00	37,682,214.08	-37,682,214.08
Secretaría de Relaciones Exteriores y Cooperación Internacional	08/03/2007	0.00	17,037,160.00	-17,037,160.00
<b>Totales</b>		<b>15,000,000.00</b>	<b>117,137,139.72</b>	<b>-102,137,139.72</b>

El saldo de esta cuenta debe ser consistente con el saldo de la cuenta de activo 1171 Fondos por Reintegrar, la diferencia reflejada entre las dos cuentas se debe a:

1. En la cuenta 1171, por el activo, se aprobó el préstamo por L. 170,000,000.00 al Instituto Nacional Penitenciario mediante acuerdo Ejecutivo No 254-2017 del 22 de mayo de 2017 con fondos del Tesoro Nacional el cual será cancelado con los fondos provenientes del Fideicomiso de Inversiones y Asignaciones (FINA); otorgado mediante Transferencia Bancaria (TRB) que registra debitando la cuenta 11711 y acreditando la Cuenta Única de Tesorería (CUT), y no aplicando el procedimiento aprobado para el registro de préstamos otorgados, que consiste en realizar un Pago entre Cuentas (PEC) que el F-01 registra debitando la cuenta 11711 y genera automática un F-02 que registra acreditando la cuenta 2151 Fondos por Reintegrar, reflejando el pasivo por parte de la institución, registrándose únicamente en la cuenta 1171 Fondos por Reintegrar.

2. En la cuenta 1171 se revirtió el préstamo por L. 15,000,000.00 de la Secretaría de Agricultura y Ganadería (SAG), por corresponder a un préstamo otorgado con fondos del patrimonio del Fideicomiso Administración e Inversión para el Programa Nacional para la Reactivación del Sector Agro-Alimentario de Honduras (FIRSA); los que fueron transferidos a la Secretaría directamente de la cuenta bancaria del fideicomiso, y no afectando cuentas bancarias de la Administración Central, registrándose únicamente en la cuenta 21511 fondos por reintegrar administración central.

Las disminuciones en la cuenta se deben a:

- En el Fondo Hondureño de Inversión Social, el Registro Nacional de las Personas, y las Secretarías de Desarrollo Económico, Recursos Naturales y Ambiente, Gobernación, Justicia y Descentralización y en Relaciones Exteriores y Cooperación Internacional es por la reclasificación de los Préstamos contratados con la Secretaría de Finanzas, ajuste realizado con base al Artículo No. 59 del Decreto 180-2018 de las Disposiciones Generales del Presupuesto para la Gestión 2019 y al procedimiento PRO-016-NP aprobado para su registro.
- En la Secretaría de Educación se reclasifico el saldo por L. 1.01, originado por el desembolso de préstamo temporal otorgado en gestión 2009 por un valor de L10,127,138.01, amortizado en gestión 2014 un total de L. 5,000,000.00, quedando pendiente de pago L. 5,127,138.01 pagado en gestión 2016, por un valor de L. 5,127,137.00 resultando una diferencia de L. 1.01, la Dirección General de Crédito Público, consideró que no se recibirá un pago adicional después de esta última transacción, por lo que el monto de L. 1.01 se registró como condonado en SIGADE.

## **NOTA 68**

### **2161 Fondos en Fideicomiso por Pagar**

El saldo de la cuenta refleja las obligaciones por los montos invertidos en cada uno de los proyectos, que se encuentran pendientes de pago y que corresponden a la gestión actual, bajo la figura de Fideicomiso.

Código	Descripción	31/12/2019	31/12/2018	Variación
21611	Fondos en Fideicomiso por Pagar	743,572,760.64	3,524,396,087.23	-2,780,823,326.59
21614	Fideicomiso para Financiar Diferentes Programas y Proyectos de Corto Plazo	10,563,914.75	5,049,223.50	5,514,691.25
21617	Fideicomiso Construcción Carretera Obispo-Empalme Carretera la Esperanza; Rehabilitación San Miguel Bacheo San Juan-Gracias-Santa Rosa de Copán y Mantenimiento Esperanza-Santa Rosa por Pagar	140,000,000.00	104,447,000.00	35,553,000.00
<b>Totales</b>		<b>894,136,675.39</b>	<b>3,633,892,310.73</b>	<b>-2,739,755,635.34</b>

Las variaciones en la cuenta se deben a:

#### Aumentos:

- En la subcuenta 21614 por el registro de la transferencia para atender las instrucciones del Fideicomitente INVEST-H/MCA Honduras, proyecto Interconector vial Regional II, Tramo CA-5 Norte: La Barca – Pimienta, de acuerdo al contrato de fideicomiso celebrado el 31 de mayo 2017 entre INVEST-H/MCA-Honduras en su condición de fideicomitente y BAC Honduras como fiduciario, para la administración de los fondos del préstamo BID 3815/BL-HO.
- En la subcuenta 21617 por el registro de obligaciones derivadas de los Decretos Legislativos No. 99-2012, 63-2013, 190-2013 y 339-2013 del proyecto “Construcción Carretera Obispo-Empalme Carretera la Esperanza; Rehabilitación San Miguelito-San Juan; Bacheo San Juan-Gracias-Santa Rosa de Copán y Mantenimiento Esperanza-Santa Rosa”.

#### Disminución:

- En la subcuenta 21611 por los Desembolsos para los Fideicomisos: Fondo de Solidaridad y Protección Social para la Reducción de la Pobreza Extrema, Contrato de Concesión para el Diseño, Construcción, Financiamiento, Operación y Mantenimiento del Aeropuerto Internacional de Palmerola de la República de Honduras, Mejoramiento de la Infraestructura Vial de los Departamentos de Colón y Atlántida, para la Conversión en el Sistema de Carburación de Taxis de Uso de Combustible (gasolina) a Gas Licuado de Petróleo, e Infraestructura Vial.



## NOTA 69

### 2181 Fideicomiso por Pagar de Ejercicios Anteriores

El saldo de esta cuenta refleja las obligaciones por los montos invertidos en cada uno de los proyectos, que se encuentran pendientes de pago y que corresponden a gestiones anteriores, bajo la figura de Fideicomiso a: Fondo de Inversión de Telecomunicaciones y las Tecnologías de la Información L. 523,985,597.67, Administración e Inversión para el Programa Nacional para la Reactivación del Sector Agroalimenticio de Honduras L. 700,000.00, Estructuración, Financiamiento y Desarrollo del Proyecto de Modernización, Mejoramiento, Administración y Operación del Sistema de Control Migratorio y Emisión de Pasaportes de Honduras L. 176,782,733.25, Mejoramiento de la Infraestructura Vial de los Departamentos de Colon y Atlántida L. 78,400,000.00, Infraestructura Vial L. 193,705,620.00

Código	Descripción	31/12/2019	31/12/2018	Variación
21811	Fondos en Fideicomiso por Pagar de Ejercicios Anteriores	973,573,950.92	744,535,937.68	229,038,013.24
<b>Totales</b>		<b>973,573,950.92</b>	<b>744,535,937.68</b>	<b>229,038,013.24</b>

El aumento en la cuenta se debe al registro de devengados convertidos de los fideicomisos: Estructuración, Financiamiento y Desarrollo del Proyecto de Modernización, Mejoramiento, Administración y Operación de Sistema de Control Migratorio y Emisión de Pasaportes de Honduras, Administración e Inversión para el Programa Nacional para la Reactivación del Sector Agroalimentario de Honduras, Fondo de Inversión de Telecomunicaciones y las Tecnologías de la Información, Mejoramiento de la Infraestructura Vial de los Departamentos de Colon y Atlántida y Fideicomiso para Promover y Fortalecer el Deporte a Nivel Nacional.

## NOTA 70

### 2211 Deuda de Largo Plazo

El saldo que refleja la subcuenta 22112 Deuda por Pagar por Contratos de Alianzas Publicas Privadas representa la deuda proveniente de acuerdos de concesión en el marco de las Alianza Público Privada, bajo el modelo del pasivo financiero; donde el Gobierno de Honduras tiene una obligación de compensar al operador por la Construcción, Operación o

actualización de un activo de servicio de concesión, mediante una serie predeterminada de pagos y contabiliza el pasivo reconocido como un pasivo financiero.

Código	Descripción	31/12/2019	31/12/2018	Variación
22112	Deuda por Pagar por Contratos de Alianzas Publicas Privadas	5,376,443,743.82	3,639,235,143.84	1,737,208,599.98
<b>Totales</b>		<b>5,376,443,743.82</b>	<b>3,639,235,143.84</b>	<b>1,737,208,599.98</b>

Descripción Construcción en Concesión	Nombre del Proyecto	31/12/2019	31/12/2018	Variación
Edificio que albergará las Instituciones del Estado	Centro Cívico Gubernamental José Cecilio del Valle	5,376,443,743.82	3,639,235,143.84	1,737,208,599.98
<b>Totales</b>		<b>5,376,443,743.82</b>	<b>3,639,235,143.84</b>	<b>1,737,208,599.98</b>

La variación se debe al reconocimiento de la deuda por las inversiones ejecutadas por el concesionario Desarrolladora y Operadora de Infraestructura de Honduras S.A de C.V., al 31 de diciembre de 2019, por la Construcción del Centro Cívico Gubernamental.

## NOTA 71

### 2221 Deuda Pública Interna

El saldo de esta cuenta representa el endeudamiento interno del Gobierno de Honduras a Largo Plazo, originado por la venta de Títulos y Valores (Bonos) vendidos en el mercado, a un Plazo de Vencimiento mayor a doce meses, con el objetivo de captar recursos financieros (efectivo) para el cumplimiento de obligaciones de pago.

A la fecha de vencimiento estas obligaciones pueden ser pagadas totalmente, o antes de la fecha de vencimiento estas pueden ser permutadas a un nuevo plazo, y tasa de interés según acuerdo con el tenedor del título.

Del total del saldo que refleja esta cuenta, existe una parte que fue vendida en Dólares y será pagada en Dólares, por lo tanto, el saldo de esta cuenta se ajusta mensualmente de acuerdo con la fluctuación en el tipo cambio del dólar respecto al lempira. Esta cuenta es un Pasivo Financiero medido a costo amortizado.

Código	Descripción	31/12/2019	31/12/2018	Variación
GI00001	DEUDA AGRARIA	10,149,602.45	12,926,441.57	-2,776,839.12
GI00002	DEUDA AGRARIA	38,588,565.36	42,587,971.12	-3,999,405.76
GI00003	DEUDA AGRARIA	20,521,686.92	22,978,414.92	-2,456,728.00
GI00059	DEUDA HISTORICA IHSS	0.00	6,221,119.00	-6,221,119.00
GI00073	BONOS CONADI "A"	288,655.26	288,655.26	0.00
GI00081	BONOS CONADI "A"	371,724.73	371,724.73	0.00
GI00111	MELVA RUBY VASQUEZ	92,576.29	92,576.29	0.00
GI00142	BONOS CONADI "A"	495,062.33	495,062.33	0.00
GI00149	BONOS CONADI "A"	33,266.72	33,266.72	0.00
GI00150	BONO EL ZARZAL	15,474,995.61	30,949,991.19	-15,474,995.58
GI00182	BONOS CONADI "A"	133,158.00	133,158.00	0.00
GI00204	CUBRIR VARIAC,ESTAC.2009	0.00	538,285,714.26	-538,285,714.26
GI00208	BONOS ESPECIALES CLASE "A"	10,549,500.00	40,682,000.00	-30,132,500.00
GI00228	BONOS/LETRAS GOB. DE HON.(GDH)	299,698,042.10	1,376,630,042.10	-1,076,932,000.00
GI00229	BONOS ESPECIALES DEUDA AGRARIA	406,050,000.00	393,249,000.00	12,801,000.00
GI00232	BONOS/LETRAS GOB DE HOND.(GDH)	64,584,294.62	128,139,898.12	-63,555,603.50
GI00233	B. GOBIERNO DE HONDURAS (GDH)	1,048,372,000.00	1,048,372,000.00	0.00
GI00235	BONOS/LETRAS GOB.HOND(GDH)	5,696,129,000.00	16,312,961,535.60	-10,616,832,535.60
GI00239	BONOS/LETRAS GOB DE HON(GDH)	17,658,593,000.00	18,161,534,000.00	-502,941,000.00
GI00240	B/LET. GOB.HON.PERMUTAS(GDH-P)	10,913,660,000.00	11,038,660,000.00	-125,000,000.00
GI00241	BONOS/LETRAS GOB.DE HOND(GDH)	11,955,052,000.00	12,673,052,000.00	-718,000,000.00
GI00242	B/LETRAS GOB DE HOND PERMUTAS	3,000,000,000.00	3,000,000,000.00	0.00
GI00247	BONOS/LETRAS GOB DE HOND(GDH)	18,177,700,000.00	19,459,377,000.00	-1,281,677,000.00
GI00250	B/LETRAS GOB DE HOND - PERMUTAS	5,933,397,995.00	5,919,850,695.60	13,547,299.40
GI00251	BONOS-LETRAS GOB.DE HOND(GDH)	16,884,340,000.00	16,817,364,000.00	66,976,000.00
GI00252	B-LETRAS GOB DE HOND PERMUTAS	2,215,492,000.00	2,215,492,000.00	0.00
GI00253	BONOS-LETRAS GOB-DE HOND(GDH)	21,489,553,000.00	0.00	21,489,553,000.00
GI00254	BONOS-LETRAS GOB-DE HOND(GDH-P)	2,652,510,000.00	0.00	2,652,510,000.00
<b>Totales</b>		<b>118,491,830,125.39</b>	<b>109,240,728,266.81</b>	<b>9,251,101,858.58</b>

Las variaciones se deben a:

**Aumentos:**

- Venta en efectivo de emisiones de bonos y letras del Gobierno de Honduras, por un monto de L. 19,124,158,961.10.
- Emisión de Bonos especiales de Deuda Agraria, por un monto de L. 12,801,000.00
- Emisión de bonos para pago de aportes patronales, por un monto de L. 2,441,386,375.76
- Registro de intereses devengados, generados en Colocación de Bonos mediante Subasta Pública, por un monto de L. 473,210,296.42

**Disminuciones:**

- Pagos de Servicio de Deuda correspondientes a vencimientos de capital, por un monto de L. 12,631,216,070.03
- Registro de descuentos otorgados en la colocación de Bonos mediante Subasta Pública, por un monto de L. 63,601,980.81

**NOTA 72**

**2222 Préstamos Internos del Sector Privado de Largo Plazo**

Se registran los préstamos de origen interno recibidos por el Sector Privado, con plazo de vencimiento mayor a doce meses.

Código	Descripción	31/12/2019	31/12/2018	Variación
22221	Préstamos Internos del Sector Privado de Largo Plazo	3,820,338,961.02	3,911,537,317.06	-91,198,356.04
<b>Totales</b>		<b>3,820,338,961.02</b>	<b>3,911,537,317.06</b>	<b>-91,198,356.04</b>

La disminución en la cuenta, con relación al 31 de diciembre de 2018, se debe al pago del servicio de deuda del préstamo otorgado por Banco FICOHSA a la Secretaría de Finanzas

mediante Contrato firmado el 09 de marzo 2016, autorizado mediante Decreto Legislativo No 154-2015 publicado en la Gaceta el 30/01/2016, para la Construcción y Supervisión de las obras necesarias para la finalización del Proyecto Rehabilitación de la Carretera Tegucigalpa-Catacamas, sección III, Rio Dulce-Limones.

## NOTA 73

### 2223 Préstamos Internos del Sector Público de Largo Plazo

El saldo de la cuenta representa el endeudamiento interno del Gobierno de Honduras a Largo Plazo, originado por la obtención de Préstamos a un Plazo de Vencimiento mayor a doce meses, con el objetivo de captar recursos financieros (efectivo) para el cumplimiento de obligaciones de pago.

Código	Descripción	31/12/2019	31/12/2018	Variación
22231	Préstamos Internos de la Administración Central de Largo Plazo	172,445,000.00	194,710,400.00	-22,265,400.00
<b>Totales</b>		<b>172,445,000.00</b>	<b>194,710,400.00</b>	<b>-22,265,400.00</b>

La disminución en la cuenta, con relación al 31 de diciembre de 2018, se debe al pago del servicio de deuda, correspondiente a vencimientos de capital del préstamo EXIMBANK CHINA.

## NOTA 74

### 2224 Deuda Pública Externa

El saldo de esta cuenta representa el Endeudamiento Externo del Gobierno de Honduras a Largo Plazo, originado por los Convenios de Préstamos con los Gobiernos y Organismos Internacionales, a un plazo de vencimiento mayor a doce meses, con el objetivo de captar recursos financieros (efectivo) para el cumplimiento de obligaciones de pago por la Ejecución de Proyectos de Desarrollo.

El Saldo de la Deuda Pública Externa está compuesto en su mayoría por Préstamos Multilaterales, siendo el Banco Interamericano de Desarrollo, Banco centroamericano de Integración Económica y Banco Mundial los mayores aportantes, seguido por los Tenedores

de Bonos y Obligaciones, Préstamos Bilaterales y Bancos Comerciales u Otras Instituciones Financieras.

El Endeudamiento Externo de Honduras está principalmente constituido en Dólares Americanos, Euros y un porcentaje menor en diversas divisas, por lo tanto, el saldo de esta cuenta se ajusta mensualmente de acuerdo con la fluctuación en el tipo cambio del dólar y otras monedas respecto al lempira. Es un Pasivo Financiero medido al costo amortizado.

Organismo	31/12/2019	31/12/2018	Variación
<b>Multilateral</b>	<b>110,164,588,982.65</b>	<b>106,382,303,999.93</b>	<b>3,740,743,918.35</b>
Agencia de Cooperación Internacional del Japón	50,817,233.44	35,075,174.30	15,742,059.14
Asociación Internacional de Desarrollo	22,330,384,779.83	22,784,862,695.59	-454,477,915.76
Asociación Internacional de Fomento	41,541,064.37	0.00	
Banco Centroamericano de Integración Económica	27,143,663,682.69	26,394,601,393.80	749,062,288.89
Banco Interamericano de Desarrollo	56,812,183,458.20	53,362,553,812.99	3,449,629,645.21
Fondo Internacional de Desarrollo Agrícola	1,806,585,051.64	1,784,176,613.68	22,408,437.96
Fondo Nórdico de Desarrollo	773,883,066.80	795,675,939.98	-21,792,873.18
The OPEC Fund for International Development	1,205,530,645.68	1,225,358,369.59	-19,827,723.91
<b>Tenedores De Bonos y Obligaciones</b>	<b>41,879,500,000.00</b>	<b>41,375,960,000.00</b>	<b>503,540,000.00</b>
Banco New York Mellon-Inglaterra	41,879,500,000.00	41,375,960,000.00	503,540,000.00
<b>Bilateral</b>	<b>20,317,702,166.33</b>	<b>13,284,183,672.60</b>	<b>7,033,518,493.73</b>
Artigiancassa, S.p.A.	1,731,608,795.01	1,724,831,361.09	6,777,433.92
Banco de Desarrollo Económico y Social de Venezuela	609,716,250.00	602,385,300.00	7,330,950.00
EXIM Bank China	8,622,250,000.00	1,216,940,000.00	7,405,310,000.00
EXIM Bank India	324,182,462.22	360,320,220.14	-36,137,757.92
Export Import Bank of China	2,463,500,000.00	2,433,880,000.00	29,620,000.00
Export Import Bank of India	216,316,435.85	213,715,545.72	2,600,890.13
Export Import Bank of Korea	1,506,152,395.48	1,576,254,972.84	-70,102,577.36
Fondo de Cooperación y Desarrollo Internacional	123,424,301.27	148,747,898.28	-25,323,597.01
Fondo Kuwaití para el Desarrollo Económico Árabe	1,036,110,848.75	1,107,772,183.32	-71,661,334.57
Instituto de Crédito Oficial	1,075,044,133.80	1,211,820,287.66	-136,776,153.86
Kreditanstalt für Wiederaufbau	882,190,931.24	875,344,486.33	6,846,444.91
Petróleos de Venezuela, S.A.	1,727,205,612.71	1,812,171,417.22	-84,965,804.51
<b>Bancos Comerciales u Otras Instit. Financieras</b>	<b>6,795,354,173.01</b>	<b>7,101,635,481.41</b>	<b>-306,281,308.40</b>
American Express International	7,471,857.09	7,382,018.89	89,838.20
Banco Europeo de Inversiones (BEI)	1,809,384,256.03	1,344,541,191.29	464,843,064.74
Banco Nacional de Desarrollo Económico y Social Brasil	1,158,106,364.79	1,264,622,012.62	-106,515,647.83
Bank of América USA	23,403,250.00	23,121,860.00	281,390.00
Citibank, N.A.	116,646,725.00	230,488,436.00	-113,841,711.00
Credit Suisse AG	0.00	608,470,000.00	-608,470,000.00
Deutsch-Südamerikan Bank	1,902,391.32	1,879,517.83	22,873.49



ING BANK N. V	659,069,670.74	368,025,987.61	291,043,683.13
Land Bank of Taiwan	273,722,268.76	324,517,373.90	-50,795,105.14
Mega International Commercial Bank Co., Ltd.	1,201,249,236.52	1,324,339,527.29	-123,090,290.77
UniCredit Austria AG	1,544,398,152.76	1,604,247,555.98	-59,849,403.22
<b>Proveedores</b>	<b>36,558,537.08</b>	<b>36,118,973.91</b>	<b>439,563.17</b>
Laboratorio Bago S.A.	36,558,537.08	36,118,973.91	439,563.17
<b>Totales</b>	<b>179,193,703,859.07</b>	<b>168,180,202,127.85</b>	<b>10,971,960,666.85</b>

Las variaciones se deben a:

#### Aumentos:

- Desembolsos por un monto de L. 6,756,141,039.37; percibidos de préstamos contratados antes de la gestión 2019, mediante modalidad de efectivo y pagos directos.
- Desembolsos por un monto de L. 9,383,987,993.87; percibidos de préstamos contratados en la gestión 2019, mediante modalidad de efectivo y pagos directos.
- Ajustes por fluctuación en el tipo cambio del dólar y otras monedas respecto al Lempira, por un monto de L. 1,694,904,130.04.

#### Disminuciones:

- Pagos de Servicio de Deuda correspondientes a vencimientos de capital, por un monto de L. 5,867,956,360.31
- Préstamos Cancelados a los Organismos: Banco Interamericano de Desarrollo, Banco Centroamericano de Integración Económica y Credit Suisse AG por un monto total de L. 661,433,953.77.

#### NOTA 75

##### 2231 Otros Pasivos no Corrientes

El saldo que refleja la subcuenta 22311 Ingresos Cobrados por Adelantado de Largo Plazo representa el registro de los Acuerdos de Concesión en el marco de las Alianza Público

Privada, bajo el modelo de derecho de uso al operador; donde el Gobierno de Honduras concede al operador el derecho a obtener ingresos por el uso del activo por parte de terceros, y reconoce los ingresos que surgen del intercambio de activos entre el Gobierno de Honduras y el Operador; y también reconoce un pasivo como como la parte no devengada de ingresos que surgen de dicho intercambio, el cual se ira rebajando en la medida que se vayan devengando los ingresos.

Código	Descripción	31/12/2019	31/12/2018	Variación
22311	Ingresos Cobrados por Adelantado de Largo Plazo	4,897,164,565.49	4,555,235,264.05	341,929,301.44
<b>Totales</b>		<b>4,897,164,565.49</b>	<b>4,555,235,264.05</b>	<b>341,929,301.44</b>

Descripción del Activo/ Construcción en Concesión	Nombre del Proyecto	31/12/2019	31/12/2018	Variación
Aeropuertos de Toncontín de Tegucigalpa, Ramón Villeda Morales de San Pedro Sula, Golosón de la Ceiba y Roatán en Islas de la Bahía	Contrato de Concesión Interairport	359,468.35	59,392,857.75	-59,033,389.40
Carretera Goascorán- Villa de San Antonio y Tegucigalpa-San Pedro Sula- Cortes	Corredor Logístico	2,346,851,332.16	2,490,454,930.24	-143,603,598.08
Carretera El Progreso-Tela, San Pedro Sula -El Progreso y La Barca-El Progreso	Corredor Turístico	474,394,992.25	474,394,992.25	0.00
Red Vial de San Pedro Sula	Siglo XXI	190,483,295.36	244,844,362.48	-54,361,067.12
<b>Sub-Total</b>		<b>3,012,089,088.12</b>	<b>3,269,087,142.72</b>	<b>-256,998,054.60</b>
Construcción del Aeropuerto Internacional de Palmerola	Diseño Construcción, Financiamiento, Operación y Mantenimiento del Aeropuerto Internacional de Palmerola	1,885,075,477.37	1,286,148,121.33	598,927,356.04
<b>Sub-Total</b>		<b>1,885,075,477.37</b>	<b>1,286,148,121.33</b>	<b>598,927,356.04</b>
<b>Totales</b>		<b>4,897,164,565.49</b>	<b>4,555,235,264.05</b>	<b>341,929,301.44</b>

El proyecto del Corredor Turístico se encuentra en un proceso de caducidad anticipada del contrato en virtud de que, al no poder operar las estaciones de peaje, no es posible contar con los fondos necesarios para la financiación de las obras. La no operación de las

estaciones de peaje se debe a la destrucción de estas por los participantes de las manifestaciones sociales que las incendiaron en 2 ocasiones distintas.

En vista de lo anterior se aprobó por el Congreso Nacional el “Acuerdo de Terminación Anticipada de Contrato” mediante Decreto Legislativo No. 186-2018, publicado en el diario oficial la Gaceta el 28 de diciembre de 2018.

A los efectos de determinar el monto de la compensación por término anticipado del Contrato de Concesión que se debe pagar al Concesionario en virtud de las Cláusulas 16.5.5 y 16.5.6 del Contrato el Concedente ha Contratado a PricewaterhouseCoopers-Chile. Cabe mencionar que aún no se tiene un cálculo certificado por dicha entidad auditora.

Las variaciones se deben a:

**Aumento:**

- En el proyecto Diseño, Construcción, Financiamiento, Operación y Mantenimiento del Aeropuerto Internacional de Palmerola, la variación de L. 598,927,356.04, se debe a los ingresos registrados por la ejecución de enero a diciembre de 2019 por un valor de L. 732,990,506.00 menos el reconocimiento de los ingresos de las gestiones 2019 registrados como pasivos diferidos por L. 134,063,149.96.

**Disminuciones:**

- En el proyecto de concesión de Aeropuerto la variación de L. -59,033,359.33, se debe que en la gestión 2019 no hubo ingresos por ejecución, y a estos se le restan el reconocimiento de los ingresos de la gestión 2019, por L. 59,033,359.33 registrados como pasivos diferidos
- En el proyecto de Corredor Logístico, la variación de L.-143,603,598.08 se debe a los ingresos registrados por la ejecución de enero a diciembre de 2019 por un valor de L. 5,467,849.42 menos el reconocimiento de los ingresos de la gestión 2019, registrados como pasivos diferidos por L. 149,071,447.50

- En el proyecto del Siglo XXI, la variación de L. -54,361,067.12 se debe a los ingresos registrados por la ejecución de enero a diciembre de 2019 de L. 68,681,427.87 menos el reconocimiento de los ingresos de la gestión 2019, registrados como pasivos diferidos por L. 123,042,494.99

El Gobierno de Honduras tiene contratos firmados bajo el modelo de derecho de uso al operador para los siguientes Proyectos:

Descripción del Proyecto	Descripción	Concesionario	Monto de Inversión	Plazo de Concesión	Derechos del Concesionario
<b>Contrato de Concesión Interairport</b>	Aeropuertos de Toncontín de Tegucigalpa, Ramón Villeda Morales de San Pedro Sula, Golosón de la Ceiba y Roatán en Islas de la Bahía	Interairport S. A	L.1,175,297,220.07	20 años	Recibir ingresos por la administración de los 4 aeropuertos
<b>Corredor Logístico</b>	Carretera Goascorán-Villa de San Antonio y Tegucigalpa-San Pedro Sula- Cortes	Concesionaria Vial de Honduras S. A. de C. V.	\$ 121,024,109.99	20 años	Recibir ingresos por peaje durante un plazo de 20 de años.
<b>Siglo XXI</b>	Red Vial de San Pedro Sula	Consortio SPS Siglo XXI	L.1,845,637,424.82	15 años	Recibir ingresos por peaje durante un plazo de 15 de años.
<b>Aeropuerto Internacional de Palmerola</b>	Diseño Construcción, Financiamiento, Operación y Mantenimiento del Aeropuerto Internacional de Palmerola	Palmerola International Airport S.A de C.V	\$163,259,366.70	30 años	Recibir ingresos por la administración del aeropuerto

## NOTA 76

### 2261 Alivios

El saldo refleja el monto de deuda que proviene del alivio de préstamos del sector externo de largo plazo; y que los fondos de servicio de deuda serán destinados para ejecución de proyectos, de acuerdo con Convenios suscritos con los Organismos Internacionales.

Las condiciones para el acceso a los préstamos aliviados son:

- Evidencia que el presente convenio ha sido suscrito, aprobado y ratificado por el Poder Ejecutivo y el Poder Legislativo del País.
- Evidencia de que el Contrato de Préstamo que se derive de la aplicación del presente Convenio, ha sido suscrito, aprobado y ratificado por el Poder Legislativo del País.
- Que el país este al día con los préstamos y no tenga adeudos vencidos a la fecha de corte, incluyendo intereses devengados, de acuerdo con los registros de los organismos.

Organismo	31/12/2019	31/12/2018	Variación
<b>Multilateral</b>	<b>33,080,225,649.67</b>	<b>34,611,266,366.33</b>	<b>-1,531,040,716.66</b>
Asociación Internacional de Desarrollo	16,614,501,003.14	17,472,815,183.17	-858,314,180.03
Banco Centroamericano de Integración Económica	2,280,847,827.22	2,253,423,953.61	27,423,873.61
Banco Interamericano de Desarrollo	13,588,653,412.54	14,295,972,540.98	-707,319,128.44
Banco Internacional de Reconstrucción y Fomento	523,057,320.53	516,768,317.96	6,289,002.57
Fondo Internacional de Desarrollo Agrícola	38,669,145.88	38,204,205.72	464,940.16
The OPEC Fund for International Development	34,496,940.36	34,082,164.89	414,775.47
<b>Bilateral</b>	<b>5,870,933,099.83</b>	<b>6,121,392,944.90</b>	<b>-250,459,845.07</b>
Agencia Danesa de Crédito de Exportación (EksportKreditRaadet)	9,897,916.81	11,659,453.21	-1,761,536.40
Agencia Estadounidense para el Desarrollo Internacional	58,776,372.81	75,760,523.27	-16,984,150.46
Banco de Desarrollo Económico y Social de Venezuela	202,859,407.96	200,420,318.99	2,439,088.97
Banco Japonés para la Cooperación Internacional	1,989,326,751.73	2,067,879,495.55	-78,552,743.82

Cassa Depositi e Pestiti Sp.A (Artigiancassa, S.p.A)	864,393,682.85	861,762,696.08	2,630,986.77
City Bank N.A	1,477,195.16	1,459,434.04	17,761.12
Compagnie Française d'Assurance pour le Commerce Extérieur	48,706,894.40	56,428,123.89	-7,721,229.49
Compañía Española de Seguros de Crédito a la Exportación	192,590,227.64	191,957,893.96	632,333.68
Consorcio Hazama Mitsui end CO	127,675,942.11	129,745,644.26	-2,069,702.15
Defense Security AA	26,231,646.57	36,851,035.37	-10,619,388.80
EXIM Bank USA	3,664,695.94	4,212,468.97	-547,773.03
Export Development Corporation	22,256,443.46	24,942,202.17	-2,685,758.71
Instituto de Crédito Oficial	587,569,379.09	667,877,767.39	-80,308,388.30
Kawasaki Heavy Industries	153,548,111.56	157,386,726.07	-3,838,614.51
Kreditanstalt für Wiederaufbau	1,513,736,524.24	1,561,296,343.10	-47,559,818.86
Nederlandse Credietverz.Maatschappij/ Atradius Credit Insura	20,357,001.68	22,544,136.96	-2,187,135.28
Servizi Assicurativi del Commercio Estero	47,864,905.82	49,208,681.62	-1,343,775.80
<b>Totales</b>	<b>38,951,158,749.50</b>	<b>40,732,659,311.23</b>	<b>-1,781,500,561.73</b>

Las variaciones de la subcuenta se deben a:

- Registro del devengado de servicio de deuda por vencimientos de Capital, por un monto de L. 2,190,026,091.69.
- Ajustes por fluctuación en el tipo cambio del dólar y otras monedas respecto al Lempira, por un monto total de L. 408,525,529.96.

## NOTA 77

### 2314 Provisión Fideicomisos

El saldo corresponde a las provisiones de los fideicomisos: Convenio para la Administración de Línea de Crédito para Bananeros Independientes por L. 299,423.73, Contrato de Administración e Inversión para el Programa Nacional para la Reactivación del Sector Agroalimenticio de Honduras, L 10,013,227.58, Contrato de Administración de Garantía Soberana y Fiduciaria Otorgada por el Gobierno de Honduras por L. 206,987,344.31, Contrato de Operación Funcionamiento, Financiamiento y Administración de la Propiedad Vehicular a Nivel Nacional por L. 14,992,608.37, Fideicomiso Comisión Nacional de Vivienda y Asentamientos Humanos L. 27,566.67



Código	Descripción	31/12/2019	31/12/2018	Variación
23141	Provisión Fideicomisos	232,320,170.66	152,562,454.21	79,757,716.45
<b>Totales</b>		<b>232,320,170.66</b>	<b>152,562,454.21</b>	<b>79,757,716.45</b>

La variación en la cuenta se debe al registro de la provisión de los Fideicomisos: Convenio para la Administración de Línea de Crédito para Bananeros Independientes, Contrato de Administración de Garantía Soberana y Fiduciaria Otorgada por el Gobierno de Honduras, Contrato de Administración e Inversión para el Programa Nacional para la Reactivación del Sector Agroalimenticio de Honduras, Contrato de Operación Funcionamiento, Financiamiento y Administración de la Propiedad Vehicular a Nivel Nacional y Fideicomiso Comisión Nacional de Vivienda y Asentamientos Humanos.

## NOTA 78

### 3111 Capital

El saldo refleja el patrimonio neto de las instituciones descentralizadas y empresas públicas registrado en base al artículo 100 numeral 2 de la Ley Orgánica de Presupuesto. Ésta Cuenta es afectada únicamente al cierre del ejercicio fiscal vigente.

Código	Descripción	31/12/2019	31/12/2018	Variación
31111	Capital	139,308,639,362.71	130,855,646,922.26	8,452,992,440.45
<b>Totales</b>		<b>139,308,639,362.71</b>	<b>130,855,646,922.26</b>	<b>8,452,992,440.45</b>

La variación de la Cuenta se debe a:

- La desincorporación del Patrimonio Neto de la Federación Nacional Autónoma de Fútbol de Honduras (FENAFUTH), por un monto L. 236,196,491.38; ya que el Decreto Legislativo No. 180-93 reformado mediante Acuerdo No. 01-2000, y publicado en la gaceta el 17 de julio del año 2000, en su Artículo no. 1, establece que todas las federaciones deportivas forman parte de la Confederación Deportiva Autónoma de Honduras (CONDEPAH).
- Al registro del Patrimonio Neto de las Instituciones Descentralizadas y Empresas Públicas con base en los Estados Financieros al 31 de diciembre de 2019, remitidos

a la Contaduría General de la República de acuerdo a las Normas de Cierre del ejercicio vigente.

## NOTA 79

### 3122 Reservas Fideicomisos

El saldo refleja las Reservas de los Fideicomisos: Marina Mercante, Administración e Inversión para el Programa Nacional de Reactivación del Sector Agroalimentario de Honduras, Fondo de Garantía Complementaria del Proyecto de Competitividad Rural, Convenio para la Administración de Línea Especial de Crédito para Bananeros Independientes y otros, el Fortalecimiento Financiero del Productor Agropecuario, Fondo de Garantía Soberano, Crédito Supervisado, Programa de Crédito Agropecuario y la Pequeña Industria Rural, Producción de Granos Básicos, Fondo para el Desarrollo Empresarial de los Profesionales Agrícolas, Cajas Rurales, Pequeña Industria, Producción, Fondos para la Reconversión de Fincas Productoras de Granos Básicos.

Código	Descripción	31/12/2019	31/12/2018	Variación
31221	Reservas Fideicomisos	268,846,646.90	269,697,720.92	-851,074.02
<b>Totales</b>		<b>268,846,646.90</b>	<b>269,697,720.92</b>	<b>-851,074.02</b>

La variación de la cuenta, con relación al 31 de diciembre de 2018, se debe a la disminución en las reservas reflejadas en los Estados Financieros de los Fideicomisos, remitidos por los bancos que administran los fondos.

## NOTA 80

### 3141 Resultados Acumulados de Ejercicios Anteriores

El saldo refleja el déficit generado por las diferencias entre los recursos y gastos acumulados de periodos anteriores.

Código	Descripción	31/12/2019	31/12/2018	Variación
31411	Resultados Acumulados de Ejercicios Anteriores	-130,305,079,961.35	-133,964,302,291.48	3,659,222,330.13
<b>Totales</b>		<b>-130,305,079,961.35</b>	<b>-133,964,302,291.48</b>	<b>3,659,222,330.13</b>

La variación de la cuenta se debe a:

- Devolución de Impuestos Tributarios recepcionados de años anteriores en base a resoluciones emitidas por el Servicio de Administración de Rentas, Comisión Presidencial de Administración Tributaria y la Secretaría de Finanzas.
- Registro de asientos manuales para contabilización de ingresos y gastos ejecutados en ejercicios anteriores por los fideicomisos suscritos por la Secretaría de Finanzas.
- Regularización de pagos directos recibidos en gestiones anteriores, y que corresponden a convenios de Donación Externa recibidas de organismos internacionales.
- Registro de transferencias de equipo según resoluciones emitidas por la Dirección Nacional de Bienes del Estado, que corresponden a gestiones anteriores.
- Contabilización del inventario de materiales y suministros de gestiones anteriores.

## NOTA 81

### 3142 Resultados del Ejercicio

El saldo refleja el superávit entre los Ingresos y Gastos del 01 de enero al 31 de diciembre de 2019.

Código	Descripción	31/12/2019	31/12/2018	Variación
31421	Resultados del Ejercicio	1,498,810,759.25	4,804,365,613.74	-3,305,554,854.49
<b>Totales</b>		<b>1,498,810,759.25</b>	<b>4,804,365,613.74</b>	<b>-3,305,554,854.49</b>

La variación en la cuenta, con relación al 31 de diciembre de 2018, se debe a un aumento en la percepción de ingresos tributarios, no tributarios e ingresos de no operación.

## NOTA 82

### 5111 Impuesto Sobre la Renta

Representa la recaudación del impuesto de personas naturales y jurídicas que grava los

ingresos provenientes del capital, del trabajo o de la combinación de ambos.

Este impuesto se aplica a toda clase de rendimiento, ganancia, renta, interés, producto, provecho, participación, sueldo, jornal, honorario y en general cualquier percepción de efectivo, en valores en especies o en crédito que modifique el patrimonio del contribuyente.

Código	Descripción	31/12/2019	31/12/2018	Variación
51111	Impuestos sobre la Renta de Personas Naturales	6,209,628,909.07	5,990,920,679.83	218,708,229.24
51112	Impuestos sobre la Renta de Personas Jurídicas	28,323,595,488.81	30,070,956,770.18	-1,747,361,281.37
<b>Totales</b>		<b>34,533,224,397.88</b>	<b>36,061,877,450.01</b>	<b>-1,528,653,052.13</b>

Las variaciones en la cuenta se deben a:

#### **Aumento:**

- La subcuenta 51111 por el aumento en los rubros de ingresos: retención en la fuente, sobre premios de urna de lotería nacional, sobre premios de máquinas tragamonedas, y sobre premisos de lotería electrónica.

#### **Disminución:**

- La subcuenta 51112 por la disminución en los rubros de ingresos: pagos a cuenta, retención del Artículo 5 y 25 correspondiente a ingresos brutos obtenidos de fuentes hondureñas no residentes o no domiciliados en el país, retención por mora artículo No.50 correspondiente recargo e intereses por mora del contribuyente que ha dejado de pagar su impuesto dentro del plazo establecido, aportación solidaria corresponde a una sobretasa del impuesto sobre la renta el cual establece una aportación solidaria del cinco por ciento (5%) que se aplica sobre el exceso de la renta neta gravable superior a un millón de lempiras, ganancias de capital Zolitur corresponde a impuesto del cuatro por ciento (4%) en sustitución del impuesto de ganancias de capital, aplicado a las persona natural o jurídica, nacional o extranjera, acogida al régimen especial de la Zona Libre Turística, retención anticipo ISR 1% correspondiente a personas naturales o jurídicas que durante los períodos fiscales estipulados en ley hayan tenido pérdidas operacionales consecutivas o alternas y

que en el último período fiscal hayan tenido ingresos brutos igual o superior a cien millones de lempiras (L.100,000.000.00) anuales.

## NOTA 83

### 5112 Impuesto Sobre la Propiedad

Comprende los tributos que gravan la tradición de bienes inmuebles efectuados a título oneroso sobre los activos radicados en el país menos reservas por cuentas a cobrar y depreciaciones acumuladas permitidas por la Ley del Impuesto a la Renta de personas naturales y jurídicas. Impuesto sobre Tradición de Bienes Inmuebles, creado mediante Decreto No.76 del 9 de abril de 1957. Reformado mediante Decreto No. 17-2010 del 22 de abril del 2010.

Código	Descripción	31/12/2019	31/12/2018	Variación
51121	Impuestos sobre la Propiedad	445,650,908.50	434,684,204.42	10,966,704.08
<b>Totales</b>		<b>445,650,908.50</b>	<b>434,684,204.42</b>	<b>10,966,704.08</b>

El aumento en la cuenta se deben a que en los rubros de ingresos sobre la tradición de inmuebles, sobre la tradición de dominio de tierras que gravan la transferencia de bienes inmuebles (terrenos, fincas, edificaciones).

## NOTA 84

### 5113 Impuesto Sobre Herencia y Legados

Comprende los tributos que gravan la tradición de bienes inmuebles sobre la transmisión de bienes sea por testamento o ab-intestato y sobre donaciones entre vivos de bienes inmuebles o muebles que están situados en Honduras.

Código	Descripción	31/12/2019	31/12/2018	Variación
51131	Impuestos sobre Herencias y Legados	4,206.90	5,389.00	-1,182.10
<b>Totales</b>		<b>4,206.90</b>	<b>5,389.00</b>	<b>-1,182.10</b>

La disminución en la cuenta se deben a que en los rubros de ingresos legados y donaciones aplicable a las donaciones entre vivos, de bienes muebles o inmuebles que estén situados en Honduras, siempre que el valor de la donación exceda la suma de cien mil lempiras (100,000.00).

## NOTA 85

### 5114 Impuesto Sobre la Riqueza Neta

Impuesto que grava la riqueza neta definida como el valor de todas las posesiones de bienes muebles e inmuebles menos las obligaciones incurridas sobre los mismos.

Creado mediante Decreto No. 51-2003 del 10/04/2003.

Código	Descripción	31/12/2019	31/12/2018	Variación
51141	Impuestos sobre la Riqueza Neta	340,571,630.84	277,781,816.69	62,789,814.15
<b>Totales</b>		<b>340,571,630.84</b>	<b>277,781,816.69</b>	<b>62,789,814.15</b>

El Aumento en la cuenta se debe a que en los Rubros de Ingresos al Activo Neto correspondiente a activos que figuran en el Balance General de las personas naturales y jurídicas que tienen el carácter de comerciantes.

## NOTA 86

### 5115 Impuesto Sobre la Produccion, Consumo y Ventas

Esta cuenta representa el Monto de los ingresos recaudados por concepto de la Producción Nacional o Importada, utilizando como base de cálculo el litro o al ser bebidas alcohólicas el grado de alcohol y de los ingresos recaudados por concepto del 15% sobre Ventas de mercaderías o servicios y aguas gaseosas. El 18% cuando se aplique a las bebidas alcohólicas, cerveza, cigarrillos y Boletos aéreos de clase ejecutiva.

El Impuesto Sobre la Producción, Consumo y Ventas fueron Creado mediante Decreto Ley No.3 del 20 de febrero de 1958 y reformado por Decreto No.051-2003 del 10 de abril de 2003 y el Impuestos Sobre Ventas fue Creado mediante Decreto No.24 del 20 de diciembre de 1963, Reforma contenida en el Decreto No.51-2003 del 10 de abril del 2002 y Decreto No. 278-2013 Ley de Ordenamiento de las Finanzas Públicas, Control de las Exoneraciones



y Medidas Anti evasión del 30 de diciembre 2013.

Código	Descripción	31/12/2019	31/12/2018	Variación
51151	Impuestos sobre la Producción, Consumo y Ventas	20,349,728,639.73	18,931,114,380.19	1,418,614,259.54
51152	Impuestos sobre Ventas	40,826,800,803.54	39,622,091,346.45	1,204,709,457.09
<b>Totales</b>		<b>61,176,529,443.27</b>	<b>58,553,205,726.64</b>	<b>2,623,323,716.63</b>

Los aumentos en la cuenta se deben a:

- La subcuenta 51151 por el aumento en los rubros de ingresos sobre la producción de cervezas, producción y consumo de agua y gaseosas, sobre la venta de cigarrillos, y el aporte atención a programas sociales y conservación patrimonio vial que gravan la producción, transformación, refinación o importación de gasolinas, diésel, keroseno, bunker (fuel oil) y AvJet.
- La subcuenta 51152 por el aumento en el rubro de ingresos sobre venta el 15% aplicado por una parte en forma no acumulativa en la etapa de importación y en cada etapa de venta de mercaderías o servicios.

## NOTA 87

### 5116 Impuesto de Servicios y Actividades Especificas

Impuestos que gravan la producción, extracción, venta, transferencia, arrendamiento o entrega de bienes y prestación de servicio, uso de bienes y permiso para usar bienes o realizar actividades, sin considerar si son de origen nacional o importado y pueden ser aplicados en cualquier etapa de la producción o distribución.

Código	Descripción	31/12/2019	31/12/2018	Variación
51161	Juegos de Azar	1,889,741.33	269,903.74	1,554,196.48
51162	Timbres	7,707,852.50	9,318,577.50	-1,344,725.00
51163	Revaluación de Activos	155,064,588.08	248,398,770.63	35,163,679.61
51165	Servicios Turísticos y otras Actividades Diversas	159,839,698.43	141,504,275.45	17,367,227.91
51166	Aporte Atención Programas Sociales y Conservación Patrimonio Vial	328,227,105.80	297,030,459.17	28,326,451.54
51167	Aportes Pro Seguridad Poblacional	2,774,345,952.38	2,689,627,137.66	70,522,979.52
51168	Aporte Protección del Medio Ambiente	225,865,306.63	331,697,325.54	-98,306,310.68
<b>Totales</b>		<b>3,652,940,245.15</b>	<b>3,717,846,449.69</b>	<b>53,283,499.38</b>

Las variaciones en la cuenta se deben a:

**Aumentos:**

- La subcuenta 51161 por el aumento en el Rubro de Ingreso a Casinos de Juego Envite o Azar que gravan las licencias para operar actividades de juegos de azar.
- La subcuenta 51163 por el aumento en el Rubro de Ingreso Revaluación de Activos aplicado al incremento del valor de los activos.
- La subcuenta 51165 por el aumento en el Rubro de Ingreso sobre Servicios turísticos aplicable sobre el precio de alojamiento diario de hoteles; del precio por el arrendamiento de vehículos para fines turísticos; y sobre el precio de los servicios prestados por las agencias operadoras de turismo receptivo.
- La subcuenta 51166 por el aumento en el Rubro de Ingreso Impuesto al Gas LPG aplicable a la producción, transformación, refinación o importación de LPG.
- La subcuenta 51167 por el aumento en los Rubros de Ingresos Contribución 0.2% por transacciones Financieras, Contribución Sobre comidas Rápidas y Contribución Social del Sector Cooperativo.

**Disminuciones:**

- La subcuenta 51162 por la baja, en el Rubro de Ingreso venta de Timbres de Contratación que se utilizan para los contratos, recibos y demás documentos representativos de valor que llevaran adheridos.
- La subcuenta 51168 por la baja en los Rubros de Ingresos Contribución Minería Pro Seguridad Poblacional y la Ecotasa sobre Importación Vehículos Usados.

**NOTA 88**

**5117 Impuestos sobre la Importaciones**

Impuestos que gravan las transacciones que son realizadas con el resto del mundo a través del comercio internacional, son los impuestos por entrada de bienes al país o los servicios

proporcionados por no residentes a residentes. Estos pueden tener el carácter recaudador de ingresos o la finalidad de proteger la producción nacional.

Código	Descripción	31/12/2019	31/12/2018	Variación
51171	Impuestos a las Importaciones	4,469,191,412.06	4,484,600,888.17	-15,409,476.11
<b>Totales</b>		<b>4,469,191,412.06</b>	<b>4,484,600,888.17</b>	<b>-15,409,476.11</b>

La variación en la cuenta se debe a una disminución en los Rubros de Ingresos Importación Terrestre, Importación Marítima.

## NOTA 89

### 5119 Impuestos por Clasificar

Impuestos que son aplicados sobre bases distintas a las descritas en las categorías anteriores o que no han sido identificados plenamente. Se incluyen los intereses y sanciones pecuniarias por falta de pagos o pagos atrasados de impuestos que no son identificados por categoría.

Código	Descripción	31/12/2019	31/12/2018	Variación
51192	Ingresos por Percibir	1,613,247,142.01	1,514,276,238.96	98,970,903.05
<b>Totales</b>		<b>1,613,247,142.01</b>	<b>1,514,276,238.96</b>	<b>98,970,903.05</b>

La variación en la cuenta se debe al aumento de los reparos tributarios y aduaneros provenientes de las auditorías fiscales realizadas por Servicio de Administración de Rentas (SAR) y Dirección de Administración de Rentas Aduaneras (DARA).

## NOTA 90

### 5211 Tasas

Representa el monto de los ingresos recaudados por concepto de los importes pagados por fiscalización, habilitaciones y certificaciones que realiza el Estado, por vías publica recaudados como fondos propios por el Instituto de la Propiedad a través de los Fideicomisos Registro Vehicular y Registro de la Propiedad.

Código	Descripción	31/12/2019	31/12/2018	Variación
52111	Tasas	5,053,650,575.54	3,720,760,262.19	1,332,890,313.35
<b>Totales</b>		<b>5,053,650,575.54</b>	<b>3,720,760,262.19</b>	<b>1,332,890,313.35</b>

La variación en la cuenta se debe a un aumento en las recaudaciones de los rubros de control migratorio, servicio de recuperación minera, servicios consulares, papeles notariales, registro ley de la propiedad, tasa por llamada del exterior.

## NOTA 91

### 5212 Derechos

Representa el monto de los ingresos recaudados por concepto de Derechos originarios del Estado, como ser concesiones, licencias de conducir, uso de puertos, aeropuertos.

Código	Descripción	31/12/2019	31/12/2018	Variación
52121	Derechos	964,780,303.36	909,612,025.31	55,168,278.05
<b>Totales</b>		<b>964,780,303.36</b>	<b>909,612,025.31</b>	<b>55,168,278.05</b>

La variación en la cuenta se debe al aumento de las recaudaciones en los rubros Libreta Pasaporte, Tarjeta Identificación de Marinos y Registro Nacional de las Personas.

## NOTA 92

### 5213 Cánones y Regalías

Se aplica por el uso de activos no producidos (recursos naturales). Es el ingreso que percibe el Estado producto de leyes que le adjudican un derecho primario sobre explotaciones de recursos naturales y las explotaciones de yacimientos mineros.

Código	Descripción	31/12/2019	31/12/2018	Variación
52131	Cánones y Regalías	1,031,614,444.02	1,030,585,645.14	1,028,798.88
<b>Totales</b>		<b>1,031,614,444.02</b>	<b>1,030,585,645.14</b>	<b>1,028,798.88</b>

La variación en la cuenta se debe al aumento de las recaudaciones en los rubros de ingresos concesiones y frecuencia radioeléctricas y concesión de aeropuertos.

## NOTA 93

### 5214 Multas

Se registran ingresos por conceptos de multas de infracciones de Ley de Tránsito creado mediante Decreto No.64-98 del 16 de abril 1998, reformado mediante Decreto No.205-2005 de enero del 2006; multas por infracciones a la Ley de Migración y Extranjería según Decreto 208-2003 del 03 de marzo del 2004.

Código	Descripción	31/12/2019	31/12/2018	Variación
52141	Multas	502,508,131.99	566,789,533.30	-64,281,401.31
<b>Totales</b>		<b>502,508,131.99</b>	<b>566,789,533.30</b>	<b>-64,281,401.31</b>

La variación en la cuenta se debe a la baja en las recaudaciones en el Rubro de ingreso Multas Arancelarias de Importación.

## NOTA 94

### 5216 Otros No Tributarios

Representa las recaudaciones de ingresos de origen no tributario no incluidos en las categorías anteriores como ser reparos varios, dispensas de edictos, reparos de aduanas, compensación por pérdida de activos muebles, subastas.

Código	Descripción	31/12/2019	31/12/2018	Variación
52161	Otros no Tributarios	282,955,338.02	287,902,743.02	-4,947,405.00
<b>Totales</b>		<b>282,955,338.02</b>	<b>287,902,743.02</b>	<b>-4,947,405.00</b>

La variación en la cuenta se debe a una disminución en las recaudaciones de ingresos por multas, subastas, devoluciones de impuestos de ejercicios fiscales anteriores, dispensas de edictos, pagos de la Empresa Energía Honduras, con respecto al 31 de diciembre 2018

## NOTA 95

### 5311 Venta de Bienes

Representa el monto de los ingresos recaudados por concepto de la venta de impresos, productos agropecuarios y materiales diversos; que son propiedad del Gobierno.

Código	Descripción	31/12/2019	31/12/2018	Variación
53111	Venta de Bienes	87,341,082.32	106,279,891.45	-18,938,809.13
<b>Totales</b>		<b>87,341,082.32</b>	<b>106,279,891.45</b>	<b>-18,938,809.13</b>

La variación en la cuenta se debe a una disminución en los rubros de venta de impresos y la venta de artículos y materiales diversos.

## NOTA 96

### 5321 Venta de Servicios

Representa el monto de los ingresos recaudados por concepto de la prestación de servicios del Gobierno en: Puertos, impresiones, vigilancia empresarial al sector privado, servicios hospitalarios y educativos, etc.

Código	Descripción	31/12/2019	31/12/2018	Variación
53211	Venta de Servicios	582,884,380.87	481,262,601.18	101,621,779.69
<b>Totales</b>		<b>582,884,380.87</b>	<b>481,262,601.18</b>	<b>101,621,779.69</b>

La variación en la cuenta se debe a:

- Un aumento en la Recaudación de los rubros servicios de vigilancia empresarial e Ingresos de Centros Hospitalarios.
- Registro de ingreso de recursos propios de parte de la Empresa Nacional de Energía Eléctrica (ENEE), por Tasa de Regulación correspondiente al 0.25% según artículo 3, inciso G, de la Ley de la Industria Eléctrica Decreto Ley 404-2013.

## NOTA 97

### 5342 Comisiones

Representa los ingresos percibidos por comisiones.

Código	Descripción	31/12/2019	31/12/2018	Variación
53421	Comisiones	7,478,689.00	0.00	7,478,689.00
<b>Totales</b>		<b>7,478,689.00</b>	<b>0.00</b>	<b>7,478,689.00</b>



La variación corresponde comisiones cobrados a la Empresa Nacional de Energía Eléctrica, derivados de Bono Soberano y pagados por el Gobierno de Honduras a través de la Institución Deuda Pública, reembolsados posteriormente por la ENEE.

## NOTA 98

### 5411 Intereses por Préstamos

Representa los ingresos percibidos por intereses sobre los préstamos otorgados.

Código	Descripción	31/12/2019	31/12/2018	Variación
54111	Intereses por Prestamos	2,231,915,837.01	1,146,837,205.42	1,085,078,631.59
<b>Totales</b>		<b>2,231,915,837.01</b>	<b>1,146,837,205.42</b>	<b>1,085,078,631.59</b>

La variación se debe a un aumento en el registro de intereses percibidos sobre préstamo por los diferentes Bancos Fiduciarios administradores de los fideicomisos siguientes:

- Programa de Vivienda Ciudadano y Crédito Solidario (PROVICCSOL)
- Convenio para la Administración de Línea de Crédito para Bananeros Independientes (FONBAIN)
- Fideicomiso Crédito Agrícola
- Reactivación del Sector Agroalimentario de Honduras (FIRSA)
- Intereses cobrados a la Empresa Nacional de Energía Eléctrica, derivados de Bono Soberano y pagados por el Gobierno de Honduras a través de la Institución Deuda Pública, reembolsados posteriormente por la ENEE.

## NOTA 99

### 5412 Intereses por Depósitos

Representa el ingreso percibido por intereses ganados por las cuentas bancarias, que manejan los bancos fiduciarios por diferentes fideicomisos, entre ellos: Acceso al Crédito

Agrícola y El Obispo, así como los ingresos en cuentas bancarias de los Fondos de Conversión de Deuda frente a España.

Código	Descripción	31/12/2019	31/12/2018	Variación
54121	Intereses por Depósitos	20,883,973.80	20,737,616.02	146,357.78
<b>Totales</b>		<b>20,883,973.80</b>	<b>20,737,616.02</b>	<b>146,357.78</b>

La variación se debe al aumento en el registro de intereses percibidos por Depósitos por Administración de Fondos del Programa de Conversión de Deuda de Honduras frente a España (Fase I) y los Fideicomisos:

- Construcción Carretera el Obispo-Empalme con Carretera a la Esperanza, Rehabilitación San Miguelito San Juan, Bacheo San Juan Gracias a Dios Santa Rosa de Copan y Mantenimiento de la Carretera la Esperanza Hasta Santa Rosa de Copan.
- Fideicomiso Marina Mercante.
- Conversión en el Sistema de Carburación de Taxis de Uso de Combustible (gasolina) a Gas Licuado de Petróleo.
- Programa de Vivienda Ciudadano y Crédito Solidario (PROVICCSOL)
- Fideicomiso Crédito Agrícola

## NOTA 100

### 5413 Intereses por Títulos y Valores

Representa el ingreso percibido por intereses ganados en la venta y refinanciamiento de Títulos y Valores (Bonos) y rendimientos percibidos por diferentes fideicomisos, entre ellos: Fomento de la Micro, Pequeña y Mediana Empresa, Pescadores del Golfo de Fonseca, Proyecto de Acceso al Crédito Agrícola MCA-HONDURAS, Administración e Inversión para el Programa Nacional Para la Reactivación del Sector Agroalimentario de Honduras

(FIRSA), Fondo de Garantía Soberano (FOGASO), Áreas Protegidas Proyecto Corazón, Fondo de Garantía Complementaria del Programa Acceso a la Tierra (FONGAC-PACTA) y Programa de Vivienda Ciudadana y Crédito Solidario (PROVICCSOL).

Código	Descripción	31/12/2019	31/12/2018	Variación
54131	Intereses por títulos valores	841,124,095.00	759,284,752.39	81,839,342.61
<b>Totales</b>		<b>841,124,095.00</b>	<b>759,284,752.39</b>	<b>81,839,342.61</b>

La variación se debe al aumento de intereses percibidos en subastas de Bonos de Títulos de Deuda Publica, intereses sobre inversiones recibidos por los diferentes fideicomisos que administran los bancos fiduciarios e intereses en inversiones del Fondo de Conversión de Deuda frente a España (Fase I) administrado por el Banco Centroamericano de Integración Económica.

## NOTA 101

### 5421 Alquileres

Representa los ingresos por concepto de alquiler de tierras y terrenos y otros alquileres.

Código	Descripción	31/12/2019	31/12/2018	Variación
54211	Alquileres de Tierras y Terrenos	9,834,944.21	14,716,412.44	-4,881,468.23
54212	Otros Alquileres	1,359,180.24	1,117,668.13	241,512.11
<b>Totales</b>		<b>11,194,124.45</b>	<b>15,834,080.57</b>	<b>-4,639,956.12</b>

Las variaciones corresponden a:

#### Aumento:

- La cuenta 54212 por el aumento en el ingreso de Alquiler de Edificios, Locales e Instalaciones.

#### Disminución:

- La cuenta 54211 por la baja en el ingreso de alquileres de tierras y terrenos.

## NOTA 102

### 5441 Ingresos Varios de No Operación

Representa los ingresos producidos por actividades no conexas a la actividad objetivo de la Institución.

Código	Descripción	31/12/2019	31/12/2018	Variación
54411	Ingresos Varios de No Operación	564,157.49	0.00	564,157.49
54412	Venta de Bienes de no Operación	10,721,138.86	5,868,066.59	4,853,072.27
<b>Totales</b>		<b>11,285,296.35</b>	<b>5,868,066.59</b>	<b>5,417,229.76</b>

Los aumentos corresponden a:

- La Cuenta 54411 corresponde a ingresos por reposición de bienes, por parte de las personas que tienen a su cargo bienes, que fueron extraviados en Instituciones de la Administración Central y penalidades a proveedores que no cumplen con el tiempo de entrega de los productos.
- La Cuenta 54412 por la recaudación de ingreso en venta por subastas de bienes nacionales.

## NOTA 103

### 5512 Donaciones Corrientes del Sector Externo

Recursos originados en transacciones efectuadas por el sector privado, público y externo, para el financiamiento y apoyo de proyectos de inversión, sin recibir contraprestación de bienes y servicios por parte de las instituciones receptoras, sin cargo de devolución y para ser aplicadas a erogaciones corrientes.

Código	Descripción	31/12/2019	31/12/2018	Variación
55121	Donaciones Corrientes del Sector Externo	146,601,214.69	26,194,779.85	120,406,434.84
<b>Totales</b>		<b>146,601,214.69</b>	<b>26,194,779.85</b>	<b>120,406,434.84</b>

La variación corresponde al aumento por la Donación del Banco Europeo de Inversión, BEI para el proyecto Rehabilitación vial del corredor de occidente tramos carreteros La Entrada-Copan Ruinas, El Florido y la Entrada-Santa Rosa de Copán. Gobierno de Taiwán,

transferencias recibidas de Interairports y Fideicomiso Temporal para la administración de Fondo de Protección y Seguridad Poblacional.

## NOTA 104

### 5521 Donaciones de Capital Recibidas del Sector Público

Recursos originados en transacciones efectuadas por el sector público, para el financiamiento y apoyo de proyectos de inversión, sin recibir contraprestación de bienes y servicios por parte de las instituciones receptoras, sin cargo de devolución y para ser aplicadas a erogaciones de capital.

Código	Descripción	31/12/2019	31/12/2018	Variación
55211	Donaciones de Capital de la Administración Central	2,567,677.41	563,760.00	2,003,917.41
<b>Totales</b>		<b>2,567,677.41</b>	<b>563,760.00</b>	<b>2,003,917.41</b>

La variación se debe a la donación recibida de:

- Bienes de uso por el proyecto de Gestión de Riesgo de Desastres, y la Comisión Liquidadora de Finanzas.
- Proyecto Bono de Solidaridad Productiva.

## NOTA 105

### 5522 Donaciones de Capital Recibidas del Sector Externo

Recursos originados en transacciones efectuadas por el sector externo, para el financiamiento y apoyo de proyectos de inversión, sin recibir contraprestación de bienes y servicios por parte de las instituciones receptoras, sin cargo de devolución y para ser aplicadas a erogaciones de capital.

Código	Descripción	31/12/2019	31/12/2018	Variación
55221	Donaciones de Capital de Organismos Internacionales	1,505,331,919.54	1,369,833,568.00	135,498,351.54
55222	Donaciones de Capital de Gobiernos Externos	183,727,040.79	79,626,703.31	104,100,337.48
55223	Donaciones de Capital de Organismos Externos para Alivios	2,315,900,585.59	2,494,478,818.09	-178,578,232.50

55224	Donaciones de Capital de Gobiernos Externos para Alivios	297,897,838.55	473,337,667.67	<b>-175,439,829.12</b>
<b>Totales</b>		<b>4,302,857,384.47</b>	<b>4,417,276,757.07</b>	<b>-114,419,372.60</b>

Las variaciones se deben a:

**Aumentos:**

- La cuenta 55221 Donaciones de Capital de Organismos Internacionales, corresponde a donaciones de mobiliario y equipo por parte del Instituto Iberoamericano de Cooperación para la Agricultura, IICA, OIRSA, Consejo Noruego para Refugiados, NCR, Gobierno de Canadá, ACNUR, COCESNA. Desembolsos de la Unión Europea, UNICEF, Proyecto IXCHEL.
- La cuenta 55222 Donaciones de Capital Recibidas del Sector Externo, Comunidad Económica Europea para el Proyecto Clifor, donación de mobiliario y equipo por parte del Gobierno de China, Taiwán.

**Disminuciones:**

- La cuenta 55223 Donaciones de Capital de Organismos Externos para Alivios, corresponde a la disminución en el Alivio de la Deuda HIPC del Fondo Monetario y de Alivio de MDRI.
- La cuenta 55224 Donaciones de Capital de Gobiernos Externos para Alivios corresponde a la disminución en el alivio de deuda Club de Paris.

**NOTA 106**

**5531 Transferencias Corrientes del Sector Publico**

Son Transferencias corrientes que se reciben de: Sector Publico, Sector Externo.

Código	Descripción	31/12/2019	31/12/2018	Variación
55311	Transferencias de la Administración Central	361,209,430.28	398,661,400.37	<b>-37,451,970.09</b>
55312	Transferencias Corrientes de las Instituciones Descentralizadas	502,119,736.63	372,219,237.57	<b>129,900,499.06</b>



55316	Transferencias Corrientes de las Empresas Públicas No Financieras	102,464,268.30	347,647,841.42	<b>-245,183,573.12</b>
55318	Transferencias Corrientes de Gobiernos Locales	136,625.03	14,831,409.61	<b>-14,694,784.58</b>
<b>Totales</b>		<b>965,930,060.24</b>	<b>1,133,359,888.97</b>	<b>-167,429,828.73</b>

Las variaciones se deben a:

**Aumento:**

- La cuenta 55312 Transferencias Corrientes de las Instituciones Descentralizadas, corresponde a ingreso por depósito de Alivio de MDRI efectuado por el Banco Hondureño de la Producción y Vivienda (BANHPROVI), Patronato Nacional de la Infancia para el Fideicomiso Fondo de Solidaridad y Protección Social para la Reducción de la Pobreza Extrema.

**Disminuciones:**

- La cuenta 55311 Transferencias de la Administración Central, corresponde a que se recibieron menos ingresos por transferencias de los fideicomisos,
- La cuenta 55316 Transferencias Corrientes de las Empresas Públicas No Financieras, corresponde a disminución en depósito de la Empresa Nacional Portuaria.
- La cuenta 55318 Transferencias Corrientes de Gobiernos Locales, corresponde a reintegro de fondos al BCIE del Programa de Transporte Público para el Distrito Central (TRANS-450).

**NOTA 107**

**5533 Transferencias Corrientes del Sector Privado**

Son Transferencias corrientes que se reciben del Sector privado.

Código	Descripción	31/12/2019	31/12/2018	Variación
55331	Transferencias Corrientes del Sector Privado	373,257,443.08	223,091,053.38	150,166,389.70
<b>Totales</b>		<b>373,257,443.08</b>	<b>223,091,053.38</b>	<b>150,166,389.70</b>

La variación corresponde al aumento en las transferencias recibidas de Interairports, para el Fideicomiso Temporal para la Administración del Fondo de Protección y Seguridad Poblacional administrado por Banco Central de Honduras (BCH).

## NOTA 108

### 5541 Transferencias de Capital Recibidas del Sector Público

Recursos originados en transacciones efectuadas por el sector público, para el financiamiento y apoyo de proyectos de inversión, sin recibir contraprestación de bienes y servicios por parte de las instituciones receptoras, sin cargo de devolución y para ser aplicadas a erogaciones de capital.

Código	Descripción	31/12/2019	31/12/2018	Variación
55412	Transferencias de Capital de las Instituciones Descentralizadas	0.00	1,978,563.01	-1,978,563.01
55415	Transferencias de Capital de las Empresas Públicas Financieras	0.00	695,584.74	-695,584.74
<b>Totales</b>		<b>0.00</b>	<b>2,674,147.75</b>	<b>-2,674,147.75</b>

Las variaciones se deben a:

- La cuenta 55412 Transferencias de Capital de las Instituciones Descentralizadas, que en gestión 2019 no se realizaron donaciones de bienes de uso a las Instituciones de la administración Central en base a resoluciones de la Dirección Nacional de Bienes del Estado, que en 2018 se realizaron.
- La cuenta 55415 Transferencias de Capital de las Empresas Públicas Financieras en gestión 2019 no se recibieron transferencias de bienes de uso por parte de las empresas públicas, en base a resoluciones de la Dirección Nacional de Bienes del Estado, que en 2018 se realizaron.

## NOTA 109

### 5542 Transferencias de Capital Recibidas del Sector Externo

Recursos originados en transacciones efectuadas por el sector externo, para el financiamiento y apoyo de proyectos de inversión, sin recibir contraprestación de bienes y servicios por parte de las instituciones receptoras, sin cargo de devolución y para ser aplicadas a erogaciones de capital.

Código	Descripción	31/12/2019	31/12/2018	Variación
55421	Transferencias de Capital de Organismos Internacionales	164,734,079.54	142,712,097.77	22,021,981.77
55422	Transferencias de Capital de Gobiernos Externos	2,533,771.23	20,092,449.33	-17,558,678.10
<b>Totales</b>		<b>167,267,850.77</b>	<b>162,804,547.10</b>	<b>4,463,303.67</b>

Las variaciones en la cuenta se deben a:

#### Aumento:

- En la subcuenta 55421 Transferencias de Capital de Organismos Internacionales corresponde a los ingresos de fondos externos provenientes de la Comunidad Económica Europea mediante donación ejecutados en el programa Euro+Labor y Proyecto Fomento del Empleo Juvenil y Prevención de la Migración de la Secretaría del Trabajo, Programa de Infraestructura para la Seguridad Ciudadana y regularización de Fondos transferidos de la Agencia Internacional para el Desarrollo.

#### Disminución:

- En la subcuenta 55422 Transferencias de Capital de Gobiernos Externos, para el Programa Umbral pago de evento cierre del Programa Umbral, documental para TV y regularización de honorarios profesionales.

## NOTA 110

### 5543 Transferencias de Capital Recibidas del Sector Privado

Recursos originados en transacciones efectuadas por el sector privado, para el financiamiento y apoyo de proyectos de inversión, sin recibir contraprestación de bienes

y servicios por parte de las instituciones receptoras, sin cargo de devolución y para ser aplicadas a erogaciones de capital.

Código	Descripción	31/12/2019	31/12/2018	Variación
55431	Transferencias de Capital Recibidas del Sector Privado	202,675.00	520,133.00	-317,458.00
<b>Totales</b>		<b>202,675.00</b>	<b>520,133.00</b>	<b>-317,458.00</b>

La disminución en la subcuenta 55431 Transferencias de Capital Recibidas del Sector Privado, corresponde que en la gestión 2019 solo se recibió un vehículo por transferencias del Consejo Nacional de Desarrollo Sostenible (CONADES).

#### NOTA 111

##### 5611 Ganancias

Representa los movimientos por las ganancias de diferencial cambiario generadas por la fluctuación en el factor cambiario registrado en la gestión vigente.

Código	Descripción	31/12/2019	31/12/2018	Variación
56112	Ganancias en Venta de Títulos y Valores	709,743.14	1,980.00	707,763.14
56114	Ganancias en Diferencias de Cambio	1,079,450,455.91	1,918,333,031.81	-838,882,575.90
<b>Totales</b>		<b>1,080,160,199.05</b>	<b>1,918,335,011.81</b>	<b>-838,174,812.76</b>

Las variaciones corresponden a:

##### Aumento:

- La Cuenta 56112 corresponde Registro de Primas en las colocaciones de Bonos, por la inversión en Letras del Banco Central de Honduras, según Subasta.

##### Disminución:

- La Cuenta 56114 corresponde a la Fluctuación Cambiaria generada por la revaluación de las cuentas bancarias.

## NOTA 112

### 5612 Ingresos Varios

Representa los movimientos por las ganancias de diferencial cambiario generadas por la fluctuación en el factor cambiario registrado en la gestión vigente.

Código	Descripción	31/12/2019	31/12/2018	Variación
56121	Ingresos por Clasificar	62,270,688.07	137,383,473.30	-75,112,785.23
56123	Otros Ingresos	10,938,694.69	115,410,140.97	-104,471,446.28
<b>Totales</b>		<b>73,209,382.76</b>	<b>252,793,614.27</b>	<b>-179,584,231.51</b>

Las disminuciones corresponden a:

- La Cuenta 56121 Ingresos por Clasificar corresponde a los ingresos que se ha realizado el cambio de imputación, a los rubros de ingreso correspondientes.
- La cuenta 56123 corresponde a que en la gestión 2019 no se registraron por parte de los Fideicomisos otros ingresos.

## NOTA 113

### 5713 Ingresos por Proyectos Concesionados

El saldo que refleja la Sub Cuenta 57131 Ingresos por Proyectos Concesionados Representa los movimientos por el reconocimiento de los Ingresos diferidos de la gestión 2019, de los contratos de Concesión.

Código	Descripción	31/12/2019	31/12/2018	Variación
57131	Ingresos por Proyectos Concesionados	465,210,481.85	739,827,724.29	-274,617,242.44
<b>Totales</b>		<b>465,210,481.85</b>	<b>739,827,724.29</b>	<b>-274,617,242.44</b>

La disminución en la cuenta es por no haber reconocido los Ingresos diferidos en la gestión 2019, del contrato de Concesión: construcción y mantenimiento carretera el Progreso – Tela- San Pedro Sula-el Progreso y la Barca-el Progreso (Corredor Turístico); en vista que el Congreso Nacional aprobó el “Acuerdo de Terminación Anticipada de Contrato” mediante Decreto Legislativo No. 186-2018, publicado en el diario oficial la Gaceta el 28 de diciembre de 2018.

A los efectos de determinar el monto de la compensación por término anticipado del Contrato de Concesión que se debe pagar al Concesionario en virtud de las Cláusulas 16.5.5 y 16.5.6 del Contrato el Concedente ha Contratado a Price Waterhouse Coopers-Chile. Cabe mencionar que aún no se tiene un cálculo certificado por dicha entidad auditora.

## NOTA 114

### 6111 Remuneraciones

Representa las asignaciones por retribuciones que expresan, en términos presupuestarios, gastos que se derivan de la relación del trabajador con el Estado. Estos gastos corresponden a prestación de servicios personales en calidad de empleado permanente y no permanente. Incluye las contribuciones a los sistemas de la seguridad social (públicos y privados), asignaciones familiares, servicios extraordinarios y contribuciones directas como compensaciones sociales, beneficios complementarios y otros adicionales no inherentes al sueldo, y está integrada por las siguientes subcuentas:

Código	Descripción	31/12/2019	31/12/2018	Variación
61111	Sueldos y Salarios	43,540,887,407.25	40,056,900,319.15	3,483,987,088.10
61112	Contribuciones Patronales	5,974,565,572.53	5,579,479,088.71	395,086,483.82
61113	Prestaciones Sociales	599,576,064.66	641,669,749.83	-42,093,685.17
61115	Gastos de Representación	276,214,483.10	284,401,806.49	-8,187,323.39
<b>Totales</b>		<b>50,391,243,527.54</b>	<b>46,562,450,964.18</b>	<b>3,828,792,563.36</b>

Las variaciones en la cuenta se deben a:

#### Aumentos:

- En la subcuenta 61111 por el registro del gasto destinado al pago de remuneraciones del personal que labora en las diferencias Instituciones de la Administración Central; que con relación al 31 de diciembre de 2018 se incrementó por el aumento salarial aprobado para los empleados Públicos, que se hizo efectivo a partir del mes de febrero de 2019.
- En la subcuenta 61112 por el registro de gastos por obligaciones patronales hacia Entes Públicos y Privados que operan sobre las retribuciones por servicios

personales, en cumplimiento de Normas Legales o Acuerdos específicos; que con relación al 31 de diciembre de 2018 se incrementó por el aumento salarial aprobado para los empleados Públicos, que se hizo efectivo a partir del mes de febrero de 2019.

#### **Disminuciones:**

- En la subcuenta 61113, con relación al 31 de diciembre de 2018, se ejecutaron menos gastos en concepto de prestaciones sociales y otras retribuciones al personal; como ser pago de vacaciones, cesantías, demandas, indemnizaciones, bonificaciones, horas extras.
- En la subcuenta 61115, con relación al 31 de diciembre de 2018, las Instituciones de la Administración Central ejecutaron menos gastos de representación.

#### **61111 Sueldos y Salarios**

El saldo refleja las asignaciones por remuneraciones al personal, incluyendo docentes según horas cátedra y docentes con funciones en cargos administrativos, así como las retribuciones a miembros de los Directorios y Comisiones de Fiscalización de Empresas Públicas y las asignaciones remunerativas que de acuerdo a la legislación vigente, corresponden a las características individuales de los empleados y funcionarios o circunstanciales del cargo o función que desempeña: título, riesgo, jefatura, cargo administrativo, zonaje, etc.

#### **61112 Contribuciones Patronales**

El saldo refleja los gastos pagados por contribuciones patronales del Gobierno al sistema de seguridad y previsión social en su carácter de empleador. Las contribuciones patronales son aportes obligatorios definidos por la Institución donde el empleado labora y al sistema que cotice. Los aportes patronales corresponden al sistema de salud, riesgo laboral y jubilaciones y pensiones.

#### **61113 Prestaciones Sociales**

El saldo refleja los gastos pagados por asistencia social al personal, como ser: seguros de riesgo de trabajo e indemnizaciones por accidentes de trabajo u otras causales legales. Así



como beneficios laborales otorgados por el Gobierno, y retribuciones por una sola vez originadas de prestaciones por retiro voluntario, despido y compensaciones que revisten el carácter de extraordinario.

#### **61115 Gastos de Representación**

El saldo refleja los gastos de representación pagados a altos funcionarios de los Poderes del Estado, dentro del país de acuerdo a las normas legales vigentes, así como al personal del Cuerpo Diplomático acreditado en el exterior, tales como: embajadores, delegados permanentes ante los organismos internacionales, encargados de negocio, etc.

#### **NOTA 115**

##### **6121 Servicios Básicos**

El saldo refleja las asignaciones destinadas a cubrir el uso de energía eléctrica, agua, gas, transmisión de datos, radiocomunicaciones, servicios de postal, telegráfico, telefónico y otros análogos.

<b>Código</b>	<b>Descripción</b>	<b>31/12/2019</b>	<b>31/12/2018</b>	<b>Variación</b>
61211	Servicios Básicos	1,051,314,564.68	845,627,173.78	205,687,390.90
<b>Totales</b>		<b>1,051,314,564.68</b>	<b>845,627,173.78</b>	<b>205,687,390.90</b>

La variación en la cuenta se debe a gastos ejecutados por los fideicomisos: Sistema de la Administración de la Propiedad de la República de Honduras y Registro Vehicular; así mismo, a gastos de energía eléctrica ejecutado por la Secretaría de Seguridad, y que la Secretaría de Educación registró las obligaciones que tiene con la Empresa Nacional de Energía Eléctrica, por servicio de energía recibido durante la gestión 2018 en todos los centros educativos del país.

#### **NOTA 116**

##### **6122 Alquileres y Derechos**

Representa las asignaciones destinadas al arriendo de bienes muebles e inmuebles. Incluye el alquiler de tierras y terrenos considerados como activos no producidos (tierras, recursos naturales, etc.) y los derechos sobre bienes intangibles.

Código	Descripción	31/12/2019	31/12/2018	Variación
61221	Alquileres y Derechos	309,828,098.58	288,926,016.68	20,902,081.90
<b>Totales</b>		<b>309,828,098.58</b>	<b>288,926,016.68</b>	<b>20,902,081.90</b>

La variación en la cuenta se debe a gastos ejecutados por los fideicomisos: Sistema de la Administración de la Propiedad de la República de Honduras y Registro Vehicular; y al registro de la licitación para la adquisición de servicio de soporte ORACLE para el año 2019 ejecutado por la Secretaría de Finanzas.

## NOTA 117

### 6123 Mantenimiento y Reparación de Bienes

Representa las asignaciones destinadas a los servicios prestados dentro del régimen de contrato de suministro de mantenimiento y reparación de edificios, vías de comunicación, asimismo incluye contratos de servicios de limpieza y desinfección de edificios y otros bienes inmuebles.

Código	Descripción	31/12/2019	31/12/2018	Variación
61231	Mantenimiento y Reparación de Bienes	238,913,295.69	171,443,848.92	67,469,446.77
<b>Totales</b>		<b>238,913,295.69</b>	<b>171,443,848.92</b>	<b>67,469,446.77</b>

La variación se debe a la ejecución de gastos de los fideicomisos: Sistema de la Administración de la Propiedad de la República de Honduras y Registro Vehicular; así mismo, a una mayor ejecución de gastos de mantenimiento y reparación, ejecutados por las Secretarías de Salud, Defensa y Seguridad.

## NOTA 118

### 6124 Mantenimiento y Reparación de Maquinaria y Equipo

Representa las asignaciones destinadas a los servicios prestados dentro del régimen de contrato de suministro de mantenimiento y reparación de maquinarias y equipos, vehículos y medios de transporte en general a los efectos de su normal funcionamiento.

Código	Descripción	31/12/2019	31/12/2018	Variación
61241	Mantenimiento y Reparación de Maquinaria y Equipo	204,377,668.35	151,388,131.81	52,989,536.54
<b>Totales</b>		<b>204,377,668.35</b>	<b>151,388,131.81</b>	<b>52,989,536.54</b>

El aumento en la cuenta se debe al registro de la ejecución de gastos de los fideicomisos: Sistema de la Administración de la Propiedad de la República de Honduras y Registro Vehicular; así como al registro de gastos de mantenimiento ejecutados por las Instituciones de la Administración Central.

## NOTA 119

### 6125 Servicios Técnicos y Profesionales

Representa las asignaciones por servicios profesionales prestados por empresas, profesionales y especialistas sin relación de dependencia con la Institución, e incluyen:

- Los servicios jurídicos, de contabilidad y auditoría, capacitación, informática, estudios, asesorías e investigaciones.
- Los servicios de terceros contratados para la realización de estudios, investigaciones y otras actividades técnico-profesionales para facilitar el funcionamiento u operación de la institución o que forman parte de un proyecto de inversión.

Código	Descripción	31/12/2019	31/12/2018	Variación
61251	Servicios Técnicos y Profesionales	2,142,379,885.31	1,797,543,169.28	344,836,716.03
<b>Totales</b>		<b>2,142,379,885.31</b>	<b>1,797,543,169.28</b>	<b>344,836,716.03</b>

La variación se debe a la ejecución de gastos de los fideicomisos: Registro de la Propiedad de Honduras, Registro Vehicular, Crédito Agrícola y Conversión en el Sistema de Carburación de Taxis de Uso de Combustible (gasolina) a Gas Licuado de Petróleo.

## NOTA 120

### 6126 Servicios Comerciales y Financieros

Representa las asignaciones por concepto de servicios financieros y determinados servicios de carácter comercial que prestan instituciones públicas y privadas, como:

- Servicios de transporte terrestre de bienes muebles y semovientes
- Servicio de peaje, portuarios, de estibaje y almacenamiento
- Los trabajos de ediciones y publicaciones y los servicios de impresión y reproducción
- Así mismo, comprende primas de seguros y comisiones a bancos u otras entidades oficiales o privadas.

Código	Descripción	31/12/2019	31/12/2018	Variación
61261	Servicios Comerciales y Financieros	990,700,514.03	982,069,589.82	8,630,924.21
<b>Totales</b>		<b>990,700,514.03</b>	<b>982,069,589.82</b>	<b>8,630,924.21</b>

La variación en la cuenta, con relación al 31 de diciembre de 2018, se debe a un aumento en la ejecución de gasto en concepto de comisiones pagadas al Banco Central de Honduras por la administración de las cuentas bancarias.

## NOTA 121

### 6127 Pasajes, Viáticos y Otros Gastos de Viaje

Representa las asignaciones que se otorgan al personal que realiza actividades laborales fuera del lugar habitual de trabajo conforme a la normativa vigente. Incluye los gastos de pasaje, nacionales y al exterior, pagados a los empleados y empresas prestadoras de servicios.

Código	Descripción	31/12/2019	31/12/2018	Variación
61271	Pasajes, Viáticos y otros Gastos de Viaje	352,790,457.15	275,079,901.71	77,710,555.44
<b>Totales</b>		<b>352,790,457.15</b>	<b>275,079,901.71</b>	<b>77,710,555.44</b>

La variación de la cuenta se debe a la ejecución de gastos de los fideicomisos: Registro de la Propiedad de Honduras, Registro Vehicular y Crédito Agrícola; así mismo, que las Secretarías de Seguridad, Relaciones Exteriores, Defensa y Desarrollo e Inclusión Social han ejecutado más gastos en concepto de viáticos.

## NOTA 122

### 6128 Impuestos, Derechos, Tasas, Gastos Judiciales y Premios

Representa los gastos de impuestos nacionales y municipales, tasas y derechos, pagados por parte de las instituciones del Gobierno, e incluye multas y recargos por estos conceptos. Así mismo, incluye gastos por la transferencia del dominio, uso o goce de activos no producidos o de la cesión de derechos a favor de la institución, y gastos para el cumplimiento de sentencias judiciales firmes contra el Gobierno o en acuerdo de partes resultantes de procesos judiciales, donde el Gobierno debe hacerse cargo de cubrir gastos por juicios.

Código	Descripción	31/12/2019	31/12/2018	Variación
61281	Impuestos	57,836,053.44	32,706,002.42	25,130,051.02
61282	Derechos y Tasas	26,895,005.70	27,129,464.91	-234,459.21
61283	Multas y Recargos	101,213.49	80,944.43	20,269.06
61285	Gastos Judiciales	942,749,845.45	823,768,706.29	118,981,139.16
<b>Totales</b>		<b>1,027,582,118.08</b>	<b>883,685,118.05</b>	<b>143,897,000.03</b>

Las variaciones en la cuenta se deben a:

#### Aumentos:

- En la subcuenta 61281 por impuestos registrados en su mayoría por el Tribunal Supremo Electoral, y las Secretarías de Defensa y Salud.
- En la subcuenta 61283 por multas registradas por las Secretaría de Derechos Humanos, Salud y Educación.
- En la subcuenta 61285 por el registro de gastos judiciales ejecutados en su mayoría por la Cuenta del Desafío del Milenio-Honduras y las Secretarías de Infraestructura y Servicios Públicos, Finanzas, Salud, Educación y el Instituto de la Propiedad.

#### Disminución:

- En la subcuenta 61282, con relación al 31 de diciembre de 2018, existe una baja en la ejecución de gastos de derechos y tasas.

### **61281 Impuestos**

El saldo de la subcuenta refleja los impuestos nacionales y municipales pagados por parte de las instituciones del Gobierno. Incluye multas y recargos por estos conceptos.

### **61282 Derechos y Tasas**

El saldo de la subcuenta refleja los pagos de tasas y derechos por parte de las instituciones del Gobierno, incluye multas y recargos por estos conceptos.

### **61283 Multas y Recargos**

El saldo de la subcuenta refleja los gastos que se pagan por concepto de multas y recargos, cualquiera fuese el origen del pago, realizados por unidades institucionales del Gobierno.

### **61285 Gastos Judiciales**

El saldo de la subcuenta refleja los gastos para el cumplimiento de sentencias judiciales firmes contra el Gobierno o en acuerdo de partes resultantes de procesos judiciales, donde el Gobierno debe hacerse cargo de cubrir gastos por juicios. Incluye los honorarios y demás gastos.

## **NOTA 123**

### **6129 Otros Servicios no Personales**

Representa las asignaciones por servicios no personales no especificados en las partidas anteriores, tales como: servicios de ceremonial, protocolares, de vigilancia, deportivas, artísticas y servicios varios.

<b>Código</b>	<b>Descripción</b>	<b>31/12/2019</b>	<b>31/12/2018</b>	<b>Variación</b>
61291	Otros Servicios no Personales	358,227,870.17	391,552,294.60	-33,324,424.43
<b>Totales</b>		<b>358,227,870.17</b>	<b>391,552,294.60</b>	<b>-33,324,424.43</b>

La variación en la cuenta se debe a una disminución en las transferencias otorgadas por el comité técnico del Fideicomiso Tasa de Seguridad Poblacional, a la Secretaría de Defensa.

## NOTA 124

### 6131 Materiales y Suministros

Representa las asignaciones para materiales y suministros consumibles necesarios para el funcionamiento de las instituciones del Sector Público. Incluye los materiales que se destinan a conservación y reparación de bienes de capital. Asimismo, incluye los bienes que se adquieren para su transformación o adjudicación posterior por aquellas instituciones que desarrollan actividades de carácter comercial, industrial o de servicios o por instituciones que venden o distribuyen elementos con fines promocionales.

Código	Descripción	31/12/2019	31/12/2018	Variación
61311	Productos Alimenticios, Agropecuarios y Forestales	1,451,015,623.88	1,336,071,878.62	114,943,745.26
61312	Textiles y Vestuarios	181,807,908.18	198,917,341.71	-17,109,433.53
61313	Productos de Papel, Cartón e Impresos	96,187,548.25	95,920,359.16	267,189.09
61314	Productos de Cuero y Caucho	69,491,609.11	75,192,280.66	-5,700,671.55
61315	Productos Químicos	782,927,569.02	823,002,020.43	-40,074,451.41
61316	Productos Farmacéuticos y Medicinales	472,008,459.44	489,162,294.86	-17,153,835.42
61317	Productos Metálicos	32,603,294.32	52,362,178.11	-19,758,883.79
61318	Productos Minerales no Metálicos	11,128,998.46	8,255,809.15	2,873,189.31
<b>Totales</b>		<b>3,097,171,010.66</b>	<b>3,078,884,162.70</b>	<b>18,286,847.96</b>

Las variaciones se deben a:

#### Aumentos:

- En la subcuenta 61311 por la contabilización del consumo del inventario de Productos Alimenticios, Agropecuarios y Forestales de las Instituciones de la Administración Central, registrado con base en el procedimiento de contabilización de bienes de consumo.
- En la subcuenta 61313 por la contabilización del consumo del inventario de Productos de Papel, Cartón e Impresos de las Instituciones de la Administración Central, registrado con base en el procedimiento de contabilización de bienes de consumo, y el registro de la ejecución financiera de los Fideicomisos: registro vehicular y sistema de administración de la propiedad de la República de Honduras.



- En la subcuenta 61318 por la contabilización del consumo del inventario de Productos Minerales no Metálicos de las Instituciones de la Administración Central, registrado con base en el procedimiento de contabilización de bienes de consumo.

**Disminuciones:**

- En la subcuenta 61312 por el traslado de los gastos al inventario de Textiles y Vestuarios de las Instituciones de la Administración Central, registrado con base en el procedimiento de contabilización de bienes de consumo.
- En la subcuenta 61314 por el traslado de los gastos al inventario de Productos de Cuero y Caucho de las Instituciones de la Administración Central, registrado con base en el procedimiento de contabilización de bienes de consumo.
- En la subcuenta 61315 por el traslado de los gastos al inventario de Productos Químicos de las Instituciones de la Administración Central, registrado con base en el procedimiento de contabilización de bienes de consumo, y el registro de la ejecución financiera de los Fideicomisos: registro vehicular y sistema de administración de la propiedad de la República de Honduras. Así mismo, el Instituto Nacional de Migración, Instituto Nacional Penitenciario, y las Secretarías de Salud, Seguridad y Defensa, con la relación al 31 de diciembre de 2018, registraron una mayor ejecución de gastos.
- En la subcuenta 61316 por el traslado de los gastos al inventario de Productos Farmacéuticos y Medicinales de las Instituciones de la Administración Central, registrado con base en el procedimiento de contabilización de bienes de consumo, y el registro de la ejecución financiera del fideicomiso registro vehicular.
- En la subcuenta 61317 por el traslado de los gastos al inventario de Productos Metálicos de las Instituciones de la Administración Central, registrado con base en el procedimiento de contabilización de bienes de consumo, y el registro de la ejecución financiera de los Fideicomisos: registro vehicular y sistema de administración de la propiedad de la República de Honduras. Así mismo, el Instituto

Nacional de Migración, Instituto Nacional Penitenciario, y las Secretarías de Salud, Seguridad y Defensa, con la relación al 31 de diciembre de 2018, registraron una mayor ejecución de gastos.

#### **61311 Productos Alimenticios, Agropecuarios y Forestales**

El saldo de la subcuenta refleja los gastos ejecutados para la adquisición de bebidas y productos alimenticios, manufacturados o no. Incluye animales vivos para consumo y para experimentación, aceites, grasas animales y vegetales, forrajes y otros alimentos para animales; además, incluye productos agrícolas, ganaderos, de la silvicultura, caza y pesca. Incluye madera y productos de esta materia.

#### **61312 Textiles y Vestuarios**

El saldo de la subcuenta refleja los gastos ejecutados para la adquisición de ropa de trabajo, vestuario para orfanatos y hospitales, uniformes, calzados, hilados, telas de lino, algodón, seda, lana, fibras artificiales y tapices, alfombras, sábanas, toallas, sacos de fibras y otros artículos conexos de cáñamo, yute, etc. para usos generales

#### **61313 Productos de Papel, Cartón e Impresos**

El saldo de la subcuenta refleja los gastos ejecutados para la adquisición de pulpa de madera, papel y cartón en sus diversas formas y clases, como envases y cajas de papel, productos de papel y cartón para oficinas, libros, revistas y periódicos. Incluye productos de papel y cartón para computación, imprenta y reproducción, etc.

#### **61314 Productos de Cuero y Caucho**

El saldo de la subcuenta refleja los gastos ejecutados para la adquisición de cueros crudos y cueros en sus distintos tipos, elaborados y semielaborados, hules y similares y caucho en sus distintas elaboraciones.

#### **61315 Productos Químicos**

El saldo de la subcuenta refleja los gastos ejecutados para la adquisición de gases industriales, aire líquido y comprimido, acetileno y gases refrigerantes, ácidos inorgánicos,

álcalis y otros componentes inorgánicos. Sustancias químicas orgánicas básicas, alcoholes a cíclicos, fenoles (derivados de aceite de alquitrán), cetonas y quinonas. Otros elementos químicos, isótopos y compuestos radioactivos para combustible nuclear.

#### **61316 Productos Farmacéuticos y Medicinales**

El saldo de la subcuenta refleja los gastos ejecutados para la adquisición de productos metálicos sin elaborar, semielaborados y manufacturados, como ser:

- Oxígeno de uso médico, y productos botánicos para uso farmacéutico
- Sustancias químicas utilizadas en la preparación de productos farmacéuticos, como reactivos de análisis médicos, apósitos quirúrgicos, láminas de algodón medicinal, vendajes para fracturas, productos de sutura, etc.
- Vitaminas y preparados de vitaminas, productos bacteriológicos, sueros, vacunas, ácido salicílico, antisuero, anticonceptivos de uso externo y hormonales, productos de la biotecnología, azúcares químicamente puros, productos endocrinos, gasas, vendas y apósitos médicos impregnados, penicilina, estreptomicina y otros antibióticos.
- Productos opoterápicos, como plasma humano, insulina, hormonas, medicamentos preparados para uso interno y externo, productos para cirugía y mecánica dental y materiales de curación y otros medicamentos y productos farmacéuticos.

#### **61317 Productos Metálicos**

El saldo de la subcuenta refleja los gastos ejecutados para la adquisición de productos metálicos sin elaborar, semielaborados y manufacturados, como ser:

- Productos ferrosos y no ferrosos
- Herramientas menores
- Otros productos metálicos

#### **61318 Productos Minerales no Metálicos**

El saldo de la subcuenta refleja los gastos ejecutados para la adquisición de artículos de cerámica, vidrio, loza, porcelana y cemento; cal, yeso, asbesto y demás productos elaborados con minerales no metálicos.

## NOTA 125

### 6132 Materiales y Suministros Diversos

Representa la ejecución de gastos para la adquisición de otros materiales y suministros utilizados en oficinas, establecimientos de enseñanza, cocinas y comedores, establecimientos hospitalarios y laboratorios, como también materiales eléctricos y de limpieza no incluidos en las partidas anteriores.

Código	Descripción	31/12/2019	31/12/2018	Variación
61321	Elementos de Limpieza y Aseo Personal	39,983,111.88	36,798,993.27	3,184,118.61
61322	Útiles de Escritorio, Oficina y enseñanza	271,952,844.16	169,308,361.86	102,644,482.30
61323	Útiles y Materiales Eléctricos	14,188,916.33	14,230,368.82	-41,452.49
61324	Utensilios de Cocina y Comedor	11,343,340.94	23,372,605.60	-12,029,264.66
61325	Instrumental, Materiales y Suministros Médicos	183,992,779.35	156,657,976.66	27,334,802.69
61326	Repuestos y Accesorios	352,530,602.96	310,254,073.28	42,276,529.68
61327	Energía Eléctrica para Reventa	50,000.00	0.00	50,000.00
61328	Útiles Deportivos, Recreativos y de Rescate	2,514,369.17	1,572,279.79	942,089.38
61329	Material de Guerra y Seguridad	25,370,419.14	0.00	25,370,419.14
<b>Totales</b>		<b>901,926,383.93</b>	<b>712,194,659.28</b>	<b>189,731,724.65</b>

Las variaciones se deben a:

#### Aumentos:

- En la subcuenta 61321 por la contabilización del consumo del inventario de Elementos de Limpieza y Aseo Personal de las Instituciones de la Administración Central, registrado con base en el procedimiento de contabilización de bienes de consumo, y el registro de la ejecución financiera de los Fideicomisos: registro vehicular y sistema de administración de la propiedad de la República de Honduras.
- En la subcuenta 61322 por la contabilización del consumo del inventario de Útiles de Escritorio, Oficina y enseñanza de las Instituciones de la Administración Central, registrado con base en el procedimiento de contabilización de bienes de consumo, y el registro de la ejecución financiera de los Fideicomisos: registro vehicular y sistema de administración de la propiedad de la República de Honduras.

- En la subcuenta 61325 por la contabilización del consumo del inventario de Útiles e Instrumental, Materiales y Suministros Médicos de las Instituciones de la Administración Central, registrado con base en el procedimiento de contabilización de bienes de consumo.
- En la subcuenta 61326 por la contabilización del consumo del inventario de Útiles y Repuestos y Accesorios de las Instituciones de la Administración Central, registrado con base en el procedimiento de contabilización de bienes de consumo, y el registro de la ejecución financiera de los Fideicomisos: registro vehicular y sistema de administración de la propiedad de la República de Honduras.
- En la subcuenta 61327 por el registro de regularización de gastos del programa de adaptación al cambio climático en el sector forestal, ejecutado por el Instituto Nacional de Conservación y Desarrollo Forestal.
- En la subcuenta 61328 por la contabilización del consumo del inventario de Útiles y Útiles Deportivos, Recreativos y de Rescate de las Instituciones de la Administración Central, registrado con base en el procedimiento de contabilización de bienes de consumo.
- En la subcuenta 61329 por la contabilización del consumo del inventario de Útiles y Material de Guerra y Seguridad de las Instituciones de la Administración Central, registrado con base en el procedimiento de contabilización de bienes de consumo.

**Disminución:**

- En la subcuenta 61323 por el traslado de los gastos al inventario de Útiles y Materiales Eléctricos de las Instituciones de la Administración Central, registrado con base en el procedimiento de contabilización de bienes de consumo, y el registro de la ejecución financiera de los Fideicomisos: registro vehicular y sistema de administración de la propiedad de la República de Honduras.

- En la subcuenta 61324 por el traslado de los gastos al inventario de Productos Alimenticios, Agropecuarios y Forestales de las Instituciones de la Administración Central, registrado con base en el procedimiento de contabilización de bienes de consumo.

#### **61321 Elementos de Limpieza y Aseo Personal**

El saldo de la subcuenta refleja los gastos ejecutados para la adquisición de jabones, detergentes y cloro en todas sus formas; betunes, ceras y cremas para calzado, pisos, carrocerías, vidrios y metal; preparados para desodorizar ambientes. Incluye elementos de uso personal como pañales, toallas sanitarias, etc. y utensilios de limpieza tales como cepillos, trapos en sus diversas formas, secadores, escobillones, baldes, palanganas, panas, etc.

#### **61322 Útiles de Escritorio, Oficina y enseñanza**

El saldo de la subcuenta refleja los gastos ejecutados para la adquisición de lápices, lapiceros, carpetas, reglas, punteros, broches, alfileres, engrapadoras, perforadoras, pegamentos, borradores, sellos, tizas, marcadores, etc. y demás elementos de uso común en oficinas y establecimientos de enseñanza.

#### **61323 Útiles y Materiales Eléctricos**

El saldo de la subcuenta refleja los gastos ejecutados para la adquisición de cables, llaves, interruptores, transformadores, aislantes de uso eléctrico, lámparas, tubos fluorescentes, arrancadores, baterías, acumuladores eléctricos y demás útiles y materiales eléctricos.

#### **61324 Utensilios de Cocina y Comedor**

El saldo de la subcuenta refleja los gastos ejecutados para la adquisición de sartenes, ollas, artículos de cuchillería, cucharas, tenedores, cernidores y tamices, pinzas para servir alimentos, saleros y pimenteros, tijeras de trinchar, vasos, tazas, pocillos, platos y demás utensilios de cocina y comedor, cualquiera sea el material con que se encuentren elaborados.

### **61325 Instrumental, Materiales y Suministros Médicos**

El saldo de la subcuenta refleja los gastos ejecutados para la adquisición de instrumental menor de uso práctico y científico en medicina, cirugía, odontología, veterinaria y laboratorios, tales como jeringas, agujas, gasas, material de sutura, guantes para cirugía, vasos de precipitación pipetas, alambiques curitas, pinzas, etc.

### **61326 Repuestos y Accesorios**

El saldo de la subcuenta refleja los gastos ejecutados para la adquisición de repuestos y accesorios menores considerados como instrumentales complementarios de máquinas y equipos. Comprende repuestos para máquinas de oficina en general, equipos de tracción, transporte y elevación, maquinarias y equipos de producción, equipos de computación (cartuchos de tinta para impresoras y fotocopadoras, discos compactos, unidades USB, mouse, etc.), casete (audio y audiovisual), etc.

### **61327 Energía Eléctrica para Reventa**

El saldo de la subcuenta refleja los gastos destinados a la adquisición de energía eléctrica para ser distribuida al usuario final.

### **61328 Útiles Deportivos, Recreativos y de Rescate**

El saldo de la subcuenta refleja los gastos ejecutados para la adquisición de elementos para la práctica de deportes y recreativos que se entregan a deportistas y alumnos del sistema educativo nacional, asimismo, incluye los elementos de rescate.

### **61329 Materiales de Guerra y Seguridad**

El saldo de la subcuenta refleja los gastos destinados a la adquisición de materiales de guerra.

## **NOTA 126**

### **6152 Gastos por Depreciación Maquinaria y Equipo**

Registra el movimiento contable del gasto por depreciación en el valor de la maquinaria y equipo con lo disponible que cuente la Institución que se va generando la depreciación a través del tiempo ya sea por el desgaste natural del bien o por el uso de los mismos.



Código	Descripción	31/12/2019	31/12/2018	Variación
61524	Gasto por Depreciación Equipos de Transporte	68,656.62	0.00	68,656.62
61527	Gasto por Depreciación Equipos de Informática	0.00	26,005.47	-26,005.47
<b>Totales</b>		<b>68,656.62</b>	<b>26,005.47</b>	<b>42,651.15</b>

Las variaciones en la cuenta se deben a:

**Aumento:**

- En la subcuenta 61524 por la contabilización de gastos de depreciación de vehículos correspondientes al Fideicomiso de Administración e Inversión para el Programa Nacional para la Reactivación del Sector Agroalimenticio de Honduras (FIRSA).

**Disminución:**

- En la subcuenta 61527, con relación al 31 de diciembre de 2018, se debe a que no existe ejecución por gasto de depreciación de equipo de informática del Fideicomiso de Administración e Inversión para el Programa Nacional para la Reactivación del Sector Agroalimenticio de Honduras (FIRSA).

**61524 Gasto por Depreciación Equipos de Transporte**

El saldo de la subcuenta representa las Depreciaciones en vehículos del Fideicomiso Administración e Inversión para el Programa Nacional para la Reactivación del Sector Agroalimentario de Honduras (FIRSA).

**61527 Gasto por Depreciación Equipos de Informática**

El saldo que la subcuenta refleja en la gestión anterior, representa las Depreciaciones en Equipo de Informática del Fideicomiso Administración e Inversión para el Programa Nacional para la Reactivación del Sector Agroalimentario de Honduras (FIRSA).

**NOTA 127**

**6167 Deterioro de Inversiones**

Registra el movimiento contable del deterioro o pérdida en los beneficios económicos o potencial de servicio futuros de un activo.

Código	Descripción	31/12/2019	31/12/2018	Variación
61671	Deterioro de Inversiones de Fideicomiso	2,993,763.27	10,915,087.12	-7,921,323.85
<b>Totales</b>		<b>2,993,763.27</b>	<b>10,915,087.12</b>	<b>-7,921,323.85</b>

La variación en la cuenta se debe una baja en la ejecución de gastos de deterioro en inversiones de los fideicomisos: Contrato de Administración de Garantía Soberana y Fiduciaria Otorgada por el Gobierno de Honduras, Fondo de Garantía Complementaria del Programa de Acceso a la Tierra y en el Proyecto de Competitividad, y Administración e Inversión para el Programa Nacional para la Reactivación del Sector Agroalimentario de Honduras.

#### **61671 Deterioro de Inversiones de Fideicomiso Deterioros**

El saldo de la subcuenta refleja el Deterioro en Inversiones de Fideicomisos de Instituciones de la Administración Central.

### **NOTA 128**

#### **6171 Pérdidas**

Registra el movimiento contable de las pérdidas contingentes o el gasto de los activos que por su naturaleza son propensos a sufrir pérdidas en sus montos y valores y que la misma puede ser cuantificable.

Código	Descripción	31/12/2019	31/12/2018	Variación
61712	Pérdidas de Inventarios de Materiales y Suministros	0.00	47,388.40	-47,388.40
61715	Perdidas en Diferencias de Cambio	3,129,599,682.00	6,930,844,937.96	-3,801,245,255.96
61716	Pérdidas en Venta de Activos Fijos	0.00	7,095,534.84	-7,095,534.84
<b>Totales</b>		<b>3,129,599,682.00</b>	<b>6,937,987,861.20</b>	<b>-3,808,388,179.20</b>

Las disminuciones en la cuenta se deben a

- En la cuenta 61712, con relación al 31 de diciembre de 2018, no se registraron pérdidas de inventario de materiales y suministros.

- En la subcuenta 61715 por una baja en el registro de gastos por fluctuación cambiaria generada en la revaluación de las cuentas bancarias y las colocaciones de bonos y préstamos contratados en moneda extranjera.
- En la subcuenta 61716, con relación al 31 de diciembre de 2018, no se registraron pérdidas en baja de activos fijos.

#### **61715 Pérdidas de Inventarios de Materiales y Suministros**

El saldo de la subcuenta refleja las pérdidas generadas en los materiales y suministros.

#### **61715 Pérdidas en Diferencias de Cambio**

El saldo de la subcuenta refleja las pérdidas derivadas de la fluctuación cambiaria de la moneda nacional con respecto a las monedas extranjeras.

#### **61716 Pérdidas en Venta de Activos Fijos**

El saldo de la subcuenta refleja las pérdidas o el gasto de generado producto de la venta o baja de activos que la Institución ha decidido descartar.

### **NOTA 129**

#### **6191 Baja de Activos**

Registra el movimiento contable de las pérdidas por descargos definitivos de bienes, realizados por las Instituciones de la Administración Central.

Código	Descripción	31/12/2019	31/12/2018	Variación
61911	Baja de Activos Fijos	37,408,228.46	17,460,234.09	19,947,994.37
<b>Totales</b>		<b>37,408,228.46</b>	<b>17,460,234.09</b>	<b>19,947,994.37</b>

La variación de la cuenta se debe al registro de baja bienes registradas con base en resoluciones emitidas por la Dirección Nacional de Bienes del Estado.

## NOTA 130

### 6211 Intereses de Títulos y Valores de Corto Plazo

Representa las asignaciones destinadas para gastos por intereses de la deuda pública interna a corto plazo originada de títulos y valores y préstamos, contratados por la Administración Central.

Código	Descripción	31/12/2019	31/12/2018	Variación
62111	Intereses de Títulos y Valores Internos de Corto Plazo	2,110,425.28	6,079,802.74	-3,969,377.46
<b>Totales</b>		<b>2,110,425.28</b>	<b>6,079,802.74</b>	<b>-3,969,377.46</b>

La variación en la cuenta, con relación al 31 de diciembre de 2018, se debe a que la Secretaría de Finanzas ha ejecutado menos gastos por Intereses de los Fideicomisos administrados por el Banco Nacional de Desarrollo Agrícola.

## NOTA 131

### 6212 Pérdidas en Venta de Títulos y Valores

Registra el movimiento contable de los gastos financieros originados en la colocación de Títulos y Valores, cuando el precio del Título implícito sea menor que el precio de venta.

Código	Descripción	31/12/2019	31/12/2018	Variación
62121	Pérdidas en Venta de Títulos y Valores	3,826,078.43	3,404,340.96	421,737.47
<b>Totales</b>		<b>3,826,078.43</b>	<b>3,404,340.96</b>	<b>421,737.47</b>

La variación en la cuenta, con relación al 31 de diciembre de 2018, se debe a un aumento en el registro de descuentos otorgados en la colocación de Bonos del Gobierno de Honduras.

## NOTA 132

### 6213 Descuento en Venta de Bonos

Registra el movimiento contable de los descuentos otorgados en la colocación de Títulos y Valores.

Código	Descripción	31/12/2019	31/12/2018	Variación
62131	Descuentos en Venta de Bonos	59,775,902.38	0.00	59,775,902.38
<b>Totales</b>		<b>59,775,902.38</b>	<b>0.00</b>	<b>59,775,902.38</b>

La variación de la cuenta, con relación al 31 de diciembre de 2018, se debe a que en ese período no se otorgaron descuentos en la venta de Títulos y Valores.

### NOTA 133

#### 6221 Intereses de Préstamos del Sector Privado de Corto Plazo

Representa las asignaciones destinadas para gastos por intereses originados por préstamos con el Sector Privado, contratados por la Administración Central.

Código	Descripción	31/12/2019	31/12/2018	Variación
62211	Intereses de Préstamos del Sector Privado de Corto Plazo	387,908,335.82	16,286,331.82	371,622,004.00
<b>Totales</b>		<b>387,908,335.82</b>	<b>16,286,331.82</b>	<b>371,622,004.00</b>

La variación de la subcuenta se debe a un aumento en el registro de intereses sobre préstamo contratado por el fideicomiso contrato de administracion de garantía soberana y fiduciaria otorgada por el Gobierno de Honduras.

### NOTA 134

#### 6311 Intereses por Títulos y Valores de Largo Plazo

El saldo de la cuenta representa los gastos por intereses de la deuda pública interna a largo plazo, originada en la colocación de Títulos y Valores.

Código	Descripción	31/12/2019	31/12/2018	Variación
63111	Intereses por Títulos y Valores Internos de Largo Plazo	11,120,354,681.82	9,694,096,074.29	1,426,258,607.53
<b>Totales</b>		<b>11,120,354,681.82</b>	<b>9,694,096,074.29</b>	<b>1,426,258,607.53</b>

La variación de la subcuenta, con relación al 31 de diciembre de 2018, se debe a un aumento en el registro de intereses derivados de la deuda pública interna de la Administración Central.

## NOTA 135

### 6321 Intereses de Préstamos del Sector Privado de Largo Plazo

El saldo de la cuenta representa los gastos por intereses de la deuda pública interna a largo plazo originada por préstamos contratados por la Administración Central.

Código	Descripción	31/12/2019	31/12/2018	Variación
63211	Intereses de Préstamos del Sector Privado de Largo Plazo	20,775,987.76	14,555,752.89	6,220,234.87
<b>Totales</b>		<b>20,775,987.76</b>	<b>14,555,752.89</b>	<b>6,220,234.87</b>

La variación en la subcuenta se debe al registro de intereses generados del préstamo otorgado por Banco FICOHSA a la Secretaría de Finanzas mediante Contrato firmado el 09 de marzo 2016, autorizado mediante Decreto Legislativo No 154-2015 publicado en la Gaceta el 30/01/2016, para la Construcción y Supervisión de las obras necesarias para la finalización del Proyecto Rehabilitación de la Carretera Tegucigalpa-Catacamas, sección III, Rio Dulce-Limones.

## NOTA 136

### 6322 Intereses de Préstamos del Sector Público de Largo Plazo

El saldo de la cuenta representa los gastos por intereses de la deuda pública interna a largo plazo originada por préstamos contratados por la Administración Central.

Código	Descripción	31/12/2019	31/12/2018	Variación
63221	Intereses de Préstamos de la Administración Central de Largo Plazo	31,147,643.00	38,432,753.66	-7,285,110.66
<b>Totales</b>		<b>31,147,643.00</b>	<b>38,432,753.66</b>	<b>-7,285,110.66</b>

La variación en la subcuenta se debe a que hubo una disminución en el registro de intereses originados por el contrato de Préstamo con EXIMBANK CHINA.

## NOTA 137

### 6323 Comisiones y Gastos de Endeudamiento Público de Largo Plazo

Representa el gasto de la deuda pública interna, originado por comisiones multas, estampillas y otros gastos.

Código	Descripción	31/12/2019	31/12/2018	Variación
63231	Comisiones y Gastos de Endeudamiento Público de Largo Plazo	1,017,726,906.16	1,085,927,231.41	-68,200,325.25
<b>Totales</b>		<b>1,017,726,906.16</b>	<b>1,085,927,231.41</b>	<b>-68,200,325.25</b>

La variación en la subcuenta, con relación al 31 de diciembre de 2019, se debe a una disminución en la ejecución de gastos por comisiones de deuda pública de la Administración Central.

### NOTA 138

#### **6325 Intereses, Comisiones y Otros Gastos de Deuda Pública Externa de Largo Plazo**

Representa las asignaciones para el pago de intereses, comisiones y otros gastos de la deuda externa a largo plazo de Instituciones del Sector Público, representada por Títulos y Valores y Convenios de Préstamos.

Código	Descripción	31/12/2019	31/12/2018	Variación
63251	Intereses de Deuda Pública Externa de Largo Plazo	6,275,270,902.35	5,967,467,086.58	307,803,815.77
63252	Comisiones de Deuda Pública Externa de Largo Plazo	256,357,049.80	279,153,680.43	-22,796,630.63
63254	Intereses Por Alivios Externos de Largo Plazo	331,954,443.62	359,898,046.53	-27,943,602.91
63255	Comisiones Por Alivios Externos de Largo Plazo	127,195,802.10	140,123,848.12	-12,928,046.02
<b>Totales</b>		<b>6,990,778,197.87</b>	<b>6,746,642,661.66</b>	<b>244,135,536.21</b>

Las variaciones en la cuenta se deben a:

#### **Aumento:**

- En la subcuenta 63251 por el registro de intereses de deuda externa de la Administración Central.

#### **Disminuciones:**

- En la subcuenta 63252, con relación al 31 de diciembre de 2018, se ejecutaron menos gastos de comisiones de deuda externa de la Administración Central.



- En la subcuenta 63254, con relación al 31 de diciembre de 2018, existe una menor ejecución de gastos por intereses de deuda por alivios externos de la Administración Central.
- En la subcuenta 63255, con relación al 31 de diciembre de 2018, existe una menor ejecución de gastos de comisiones de deuda por alivios externos de la Administración Central.

#### **63251 Intereses de Deuda Pública Externa de Largo Plazo**

El saldo de la subcuenta refleja el gasto ejecutado por intereses, originados de los convenios de deuda pública externas a largo plazo.

#### **63252 Comisiones de Deuda Pública Externa de Largo Plazo**

El saldo de la subcuenta refleja el gasto ejecutado por comisiones, originadas de los convenios de deuda pública externas a largo plazo.

#### **63254 Intereses por Alivios Externos de Largo Plazo**

El saldo de la subcuenta refleja el gasto ejecutado por intereses originados de los convenios de alivios externos de largo plazo.

#### **63255 Comisiones por Alivios Externos de Largo Plazo**

El saldo de la subcuenta refleja el gasto ejecutado por comisiones originados de los convenios de alivios externos de largo plazo.

### **NOTA 139**

#### **6411 Donaciones Corrientes al Sector Público**

Representa las asignaciones por donaciones sin contraprestación destinadas a financiar gastos corrientes de las Instituciones Públicas.

Código	Descripción	31/12/2019	31/12/2018	Variación
64116	Donaciones Corrientes a Empresas Públicas No Financieras	50,964,437.16	239,140,239.52	-188,175,802.36
64118	Donaciones Corrientes a Gobiernos Locales	200,000.00	0.00	200,000.00
<b>Totales</b>		<b>51,164,437.16</b>	<b>239,140,239.52</b>	<b>-187,975,802.36</b>

Las variaciones en la cuenta se deben a:

**Aumento:**

- En la subcuenta 64118 por el registro de transferencia a la Alcaldía Municipal de Santa Rosa de Copán, para el patrocinio de la realización del evento Expo Copán 2019.

**Disminución:**

- En la subcuenta 64116, con relación al 31 de diciembre de 2018, no se realizaron donaciones de pozos de agua, a diferentes municipios de Honduras, construidos por la Unidad Administradora de Proyectos de la Secretaría de Finanzas.

**64116 Donaciones Corrientes a Empresas Públicas No Financieras**

El saldo de la subcuenta refleja las asignaciones por donaciones sin contraprestación destinadas a financiar gastos corrientes de las Empresas Públicas no Financieras.

**64118 Donaciones Corrientes a Gobiernos Locales**

El saldo de la subcuenta refleja las asignaciones por donaciones sin contraprestación destinadas a financiar gastos corrientes de los Gobiernos Locales.

**NOTA 140**

**6412 Donaciones Corrientes al Sector Externo**

El saldo que refleja en la gestión anterior representa las asignaciones por donaciones sin contraprestación otorgadas a Gobiernos Externos.

Código	Descripción	31/12/2019	31/12/2018	Variación
64123	Donaciones Corrientes a Gobiernos Externos	73,804.67	3,959,715.97	-3,885,911.30
<b>Totales</b>		<b>73,804.67</b>	<b>3,959,715.97</b>	<b>-3,885,911.30</b>

La disminución de la cuenta, con relación al 31 de diciembre de 2018, se debe a que en ese período la Secretaría de Agricultura y Ganadería y la Secretaría de Educación registraron transferencias a Organismos Extranjeros, y no así en la presente gestión.

## NOTA 141

### 6421 Donaciones de Capital al Sector Público

El saldo de la cuenta representa las asignaciones por donaciones sin contraprestación destinadas a financiar gastos de capital de las instituciones públicas.

Código	Descripción	31/12/2019	31/12/2018	Variación
64212	Donaciones de Capital a Instituciones Descentralizadas	63,692,530.00	0.00	63,692,530.00
64218	Donaciones de Capital a Gobiernos Locales	0.00	1,681,606.10	-1,216,384.26
<b>Totales</b>		<b>63,692,530.00</b>	<b>1,681,606.10</b>	<b>62,476,145.74</b>

Las variaciones en la cuenta se deben a:

#### Aumento:

- En la subcuenta 64212 por el registro de transferencia otorgada por la Secretaría de Finanzas a la Escuela Agrícola Panamericana, para el fondo educacional administrado por la escuela.

#### Disminución:

- En la subcuenta 64218, con relación al 31 de diciembre de 2018, no se registraron donaciones por proyectos ejecutados para mejoras de Gobiernos Locales.

### 64212 Donaciones de Capital a Instituciones Descentralizadas

El saldo de la subcuenta refleja las asignaciones por donaciones sin contraprestación destinadas a financiar gastos de capital de las Instituciones Descentralizadas.

### 64218 Donaciones de Capital a Gobiernos Locales

El saldo de la subcuenta refleja las asignaciones por donaciones sin contraprestación destinadas a financiar gastos de capital de los Gobiernos Locales.

## NOTA 142

### 6431 Transferencias Corrientes al Sector Público

El saldo de la cuenta representa las asignaciones por transferencias sin contraprestación destinadas a financiar gastos corrientes de Instituciones del Gobierno General y de Empresas Públicas.

Código	Descripción	31/12/2019	31/12/2018	Variación
64311	Transferencias Corrientes a la Administración Central	426,028,024.26	97,843,002.86	328,185,021.40
64312	Transferencias Corrientes a Instituciones Descentralizadas	6,283,793,165.54	7,431,371,115.07	-1,147,577,949.53
64315	Transferencias Corrientes a Empresas Públicas Financieras	0.00	800,000,000.00	-800,000,000.00
64316	Transferencias Corrientes a Empresas Públicas No Financieras	14,231,036.12	283,204,705.39	-268,973,669.27
64317	Transferencias Corrientes a Empresas de Seguridad Social	472,079,581.00	565,382,570.00	-93,302,989.00
64318	Transferencias Corrientes a Gobiernos Locales	481,506,969.52	360,248,124.89	121,258,844.63
<b>Totales</b>		<b>7,677,638,776.44</b>	<b>9,538,049,518.21</b>	<b>-1,860,410,741.77</b>

Las variaciones se deben a:

#### Aumentos:

- En la subcuenta 64311 por el registro de transferencia para los programas prioritarios de la Secretaría de Educación conforme a ley y con base en el Decreto Ejecutivo No. 017-28, para dar cumplimiento al fideicomiso del fondo de inversión en telecomunicaciones y tecnologías de la información.

- En la subcuenta 64318 por el registro de transferencias a hospitales y centros de salud, para prestación de servicios de salud de primer nivel en los diferentes municipios del país.

**Disminuciones:**

- En la subcuenta 64312, con relación al 31 de diciembre de 2018, bajaron las transferencias otorgadas por la Secretaría de Salud a la Universidad Nacional Autónoma de Honduras y al Instituto Hondureño para la Prevención y Tratamiento del Alcoholismo, Drogadicción y Farmacodependencia.
- En la subcuenta 64315, con relación al 31 de diciembre de 2018, no se registraron transferencias a Empresas Públicas Financieras.
- En la subcuenta 64316, con relación al 31 de diciembre de 2018, el Fideicomiso Temporal para la Administración del Fondo de Protección y Seguridad Poblacional otorgó menos transferencias a la Empresa Nacional de Energía Eléctrica.
- En la subcuenta 64317, con relación al 31 de diciembre de 2018, se ejecutó menos gastos en concepto de cotizaciones patronales al Instituto de previsión de los empleados de la Universidad Nacional Autónoma de Honduras.

**64311 Transferencias Corrientes a la Administración Central**

El saldo de la cuenta representa las asignaciones por transferencias sin contraprestación destinadas a financiar gastos corrientes de Instituciones de la Administración Central.

**64312 Transferencias Corrientes a Instituciones Descentralizadas**

El saldo de la cuenta representa las asignaciones por transferencias sin contraprestación destinadas a financiar gastos corrientes de Instituciones Descentralizadas.

#### **64315 Transferencias Corrientes a Empresas Públicas Financieras**

El saldo de la cuenta representa las asignaciones por transferencias sin contraprestación destinadas a financiar gastos corrientes de Empresas Públicas Financieras.

#### **64316 Transferencias Corrientes a Empresas Públicas No Financieras**

El saldo de la cuenta representa las asignaciones por transferencias sin contraprestación destinadas a financiar gastos corrientes de Empresas Públicas No Financieras.

#### **64317 Transferencias Corrientes a Empresas de Seguridad Social**

El saldo de la cuenta representa las asignaciones por transferencias sin contraprestación destinadas a financiar gastos corrientes de Empresas de Seguridad Social.

#### **64318 Transferencias Corrientes a Gobiernos Locales**

El saldo de la cuenta representa las asignaciones por transferencias sin contraprestación destinadas a financiar gastos corrientes de Gobiernos Locales.

### **NOTA 143**

#### **6432 Transferencias Corrientes al Sector Externo**

El saldo de la cuenta representa las asignaciones por transferencias corrientes a Países extranjeros y por cuotas regulares y extraordinarias a Organismos Internacionales que realiza el País en calidad de miembro afiliado.

Código	Descripción	31/12/2019	31/12/2018	Variación
64321	Transferencias a Organismos Internacionales	193,194,025.32	293,288,190.83	-100,094,165.51
<b>Totales</b>		<b>193,194,025.32</b>	<b>293,288,190.83</b>	<b>-100,094,165.51</b>

La variación de la cuenta, con relación al 31 de diciembre de 2018, se deben a que se otorgaron menos transferencias a el Parlamento Centroamericano, y al Instituto Centroamericano de Administración Pública.

## NOTA 144

### 6433 Transferencias Corrientes al Sector Privado

Representa las transferencias para atender gastos corrientes a favor de personas naturales o jurídicas del Sector Privado. Incluye beneficios previsionales (jubilaciones y pensiones), becas de estudio y de investigación, transferencias para el desarrollo de actividades profesionales y de investigación y ayudas a personas de escasos recursos.

Código	Descripción	31/12/2019	31/12/2018	Variación
64331	Transferencias Corrientes para Prestaciones de la Seguridad Social	388,656,376.63	407,356,462.08	-18,700,085.45
64332	Transferencias Corrientes para Becas y Beneficios Especiales	443,408,641.69	565,997,435.80	-122,588,794.11
64333	Transferencias Corrientes para Prestaciones de Asistencia Social	13,714,245,494.97	10,545,432,260.92	3,168,813,234.05
<b>Totales</b>		<b>14,546,310,513.29</b>	<b>11,518,786,158.80</b>	<b>3,027,524,354.49</b>

Las variaciones se deben a:

#### Aumento:

- En la subcuenta 64333 por el registro de transferencias del Fideicomisos Administración del Registro de la Propiedad Vehicular a Nivel Nacional.

#### Disminuciones:

- En la subcuenta 64331, con relación al 31 de diciembre de 2018, la Secretaría de Finanzas otorgó un valor menor de transferencias, y no se otorgaron transferencias a través de la Secretaría de Educación, y la Secretaría de Gobernación y Justicia.
- En la subcuenta 64332, con relación al 31 de diciembre de 2018, las Secretarías de la Presidencia, Salud, Seguridad y Defensa otorgaron un valor menor de transferencias.

### 64331 Transferencias Corrientes para Prestaciones de la Seguridad Social

El saldo de la subcuenta refleja las transferencias en efectivo, de carácter permanente y obligatorio, efectuadas por los sistemas previsionales a personas naturales.



### **64332 Transferencias Corrientes para Becas y Beneficios Especiales**

El saldo de la subcuenta refleja las transferencias para financiar becas a estudiantes y/o investigadores en el territorio nacional o en el exterior.

### **64333 Transferencias Corrientes para Prestaciones de Asistencia Social**

El saldo de la subcuenta refleja las transferencias en efectivo o en especie que tienen por objeto proteger a toda o parte de la población o segmentos específicos de la misma frente a ciertos riesgos sociales.

## **NOTA 145**

### **6441 Transferencias de Capital al Sector Público**

Representa las asignaciones por transferencias destinadas a financiar gastos de capital de las Instituciones Públicas.

<b>Código</b>	<b>Descripción</b>	<b>31/12/2019</b>	<b>31/12/2018</b>	<b>Variación</b>
64411	Transferencias de Capital a la Administración Central	38,266,014.54	146,760,304.91	-108,494,290.37
64412	Transferencias de Capital a Instituciones Descentralizadas	296,647,444.16	377,723,659.66	-81,076,215.50
64415	Transferencias de Capital a Empresas Públicas Financieras	310,119,179.22	784,507,633.34	-474,388,454.12
64416	Transferencias de Capital a Empresas Públicas No Financieras	263,794,532.25	188,816,705.26	74,977,826.99
64418	Transferencias de Capital a Gobiernos Locales	5,945,410,155.00	5,718,544,306.37	226,865,848.63
<b>Totales</b>		<b>6,854,237,325.17</b>	<b>7,216,352,609.54</b>	<b>-362,115,284.37</b>

Las variaciones se deben a:

#### **Aumentos:**

- En la subcuenta 64416 por el registro de transferencias a la Empresa Nacional de Energía Eléctrica para la ejecución de proyectos relacionados con el contrato de préstamo UCP-BID-JICA/ENEE.

- En la subcuenta 64418 por el registro de transferencias otorgadas a: las Alcaldías Municipales del País, las mancomunidades del País, y a la Asociación de Municipios de Honduras

**Disminuciones:**

- En la subcuenta 64411, con relación al 31 de diciembre de 2018, el Poder Judicial y el Ministerio Público ejecutó un valor menor de transferencias.
- En la subcuenta 64412, con relación al 31 de diciembre de 2018, no se registraron transferencias originadas del Fondo de Conversión de Deuda de Honduras frente a España.
- En la subcuenta 64415, con relación al 31 de diciembre de 2018, ejecutó un valor menor de transferencias a Empresas Públicas Financieras.

**64411 Transferencias de Capital a la Administración Central**

El saldo de la subcuenta refleja las transferencias destinadas a financiar gastos de capital de las Instituciones de la Administración Central.

**64112 Transferencias de Capital a Instituciones Descentralizadas**

El saldo de la subcuenta refleja las transferencias destinadas a financiar gastos de capital de las Instituciones Descentralizadas.

**64115 Transferencias de Capital a Empresas Públicas Financieras**

El saldo de la subcuenta refleja las transferencias destinadas a financiar gastos de capital de las Empresas Públicas Financieras.

**64116 Transferencias de Capital a Empresas Públicas No Financieras**

El saldo de la subcuenta refleja las transferencias destinadas a financiar gastos de capital de Empresas Públicas No Financieras.

**64118 Transferencias de Capital a Gobiernos Locales**

El saldo de la subcuenta refleja las transferencias destinadas a financiar gastos de capital de los Gobiernos Locales.

## NOTA 146

### 6443 Transferencias de Capital al Sector Privado

Representa las asignaciones por transferencias para atender gastos de capital a favor de entidades sin fines de lucro, empresas privadas y cooperativas. Incluye subvenciones para equipamiento de investigación y ayuda a personas de escasos recursos para la adquisición de bienes de capital en general.

Código	Descripción	31/12/2019	31/12/2018	Variación
64431	Transferencias de Capital para Prestaciones de la Seguridad Social	365,523,538.57	341,164,876.59	24,358,661.98
64433	Transferencias de Capital para Prestaciones de Asistencia Social	138,411,207.01	214,444,262.62	-76,033,055.61
64434	Otras Transferencias de Capital	805,055,948.32	532,232,504.28	272,823,444.04
<b>Totales</b>		<b>1,308,990,693.90</b>	<b>1,087,841,643.49</b>	<b>221,149,050.41</b>

Las variaciones se deben a:

#### Aumentos:

- En la subcuenta 64431 por el registro de transferencias otorgadas por la Cuenta del Desafío del Milenio-Honduras para servicios de consultoría para la Alianza para el Corredor Seco.
- En la subcuenta 64434 por el registro de transferencias del Fideicomiso Temporal para la Administración del Fondo de Protección y Seguridad Poblacional.

#### Disminuciones:

- En la subcuenta 64433, con relación al 31 de diciembre de 2018, se ejecutaron menos transferencias para proyectos de asistencia social.

### 64431 Transferencias de Capital para Prestaciones de la Seguridad Social

El saldo de la subcuenta refleja las transferencias destinadas a ayudar a las personas que son víctimas de incendios, inundaciones, terremotos y otros desastres para reponer los bienes de capital destruidos en dichos desastres naturales.

### **64433 Transferencias de Capital para Prestaciones de Asistencia Social**

El saldo de la subcuenta refleja las transferencias que se otorguen a instituciones sin fines de lucro como las fundaciones, asociaciones benéficas, religiosas, culturales, de salud, científicas y cooperativas para financiar bienes de capital.

### **64434 Otras Transferencias de Capital**

El saldo de la subcuenta refleja las transferencias de capital que no están que se otorguen y que no están integradas en las subcuentas anteriores.

## **NOTA 147**

### **6451 Subsidios Corrientes al Sector Público**

El saldo de la cuenta representa las asignaciones por subsidios que se realizan a las empresas públicas (financieras y no financieras) que se destinarán a cubrir gastos operativos que tienen por objetivo compensar la diferencia entre costo y el precio de mercado del bien o servicio. La finalidad es sostener un precio o tarifa para que los consumidores no se vean afectados en sus ingresos.

Código	Descripción	31/12/2019	31/12/2018	Variación
64511	Subsidios Corrientes al Sector Público	71,060,914.88	72,105,337.00	-1,044,422.12
<b>Totales</b>		<b>71,060,914.88</b>	<b>72,105,337.00</b>	<b>-1,044,422.12</b>

La variación en la cuenta, con relación al 31 de diciembre de 2018, se debe a una disminución en los subsidios otorgados a: la Suplidora Nacional de Productos Básicos, la Empresa de Correos de Honduras y al Ferrocarril Nacional; como apoyo presupuestario para gastos de funcionamiento.

## **NOTA 148**

### **6452 Subsidios Corrientes al Sector Privado**

El saldo de la cuenta representa las transferencias corrientes sin contra-partida que las Instituciones otorgan en calidad de subsidio a las empresas privadas (financieras y no

financieras) en función de los niveles de su actividad productiva o de las cantidades o valores de los bienes y servicios que producen, venden, exportan o importan.

Código	Descripción	31/12/2019	31/12/2018	Variación
64521	Subsidios Corrientes al Sector Privado	356,183,798.06	196,958,369.92	159,225,428.14
<b>Totales</b>		<b>356,183,798.06</b>	<b>196,958,369.92</b>	<b>159,225,428.14</b>

La variación en la cuenta se debe a la ejecución de gastos del fideicomiso Comisión Nacional de Vivienda y Asentamientos Humanos, registrados con base en los Estados Financieros recibidos del Banco Hondureño para la Producción y la Vivienda.

#### NOTA 149

##### 6461 Subsidios de Capital al Sector Público

El saldo de la cuenta representa las transferencias de capital sin contrapartida que las Instituciones otorgan en calidad de subsidio.

Código	Descripción	31/12/2019	31/12/2018	Variación
64611	Subsidios de Capital al Sector Público	0.00	15,000,000.00	-15,000,000.00
<b>Totales</b>		<b>0.00</b>	<b>15,000,000.00</b>	<b>-15,000,000.00</b>

La variación de la cuenta, con relación al 31 de diciembre de 2018, se debe a que no se han otorgado subsidios de capital.

#### NOTA 150

##### 6462 Subsidios de Capital al Sector Privado

El saldo de la cuenta representa las transferencias de capital sin contrapartida que las Instituciones otorgan en calidad de subsidio para el sector privado.

Código	Descripción	31/12/2019	31/12/2018	Variación
64621	Subsidios de Capital al Sector Privado	4,500,000.00	0.00	4,500,000.00
<b>Totales</b>		<b>4,500,000.00</b>	<b>0.00</b>	<b>4,500,000.00</b>

La variación de la cuenta, con relación al 31 de diciembre de 2018, se debe a que en ese período no se otorgaron subsidios al sector privado.

## NOTA 151

### 6513 Otros Gastos Corrientes

El saldo de la cuenta representa las asignaciones destinadas a financiar los gastos de funcionamiento del Congreso Nacional de la República, de la Presidencia de la República, Ministerio Público y de la Corte Suprema de Justicia, de acuerdo con disposiciones de la Constitución de la República.

Código	Descripción	31/12/2019	31/12/2018	Variación
65131	Gastos Corrientes de Otras Instituciones del Gobierno Central	5,561,828,627.25	5,153,603,775.09	408,224,852.16
65132	Gastos Corrientes de la Presidencia de la República	1,620,633,271.00	1,029,987,848.97	590,645,422.03
<b>Totales</b>		<b>7,182,461,898.25</b>	<b>6,183,591,624.06</b>	<b>998,870,274.19</b>

Los aumentos en la cuenta se deben a:

- En la subcuenta 65131 por el registro de gastos de funcionamiento ejecutados por el Congreso Nacional, el Poder Judicial y el Ministerio.
- En la subcuenta 65132 por el registro de gastos de funcionamiento ejecutados por la Presidencia de la República

### 65131 Gastos Corrientes de Otras Instituciones del Gobierno Central

El saldo de la subcuenta refleja los gastos ejecutados por la Congreso Nacional de la República, Ministerio Público y de la Corte Suprema de Justicia, destinados a financiar los gastos de funcionamiento.

### 65132 Gastos Corrientes de la Presidencia de la Republica

El saldo de la subcuenta refleja los gastos ejecutados por la Presidencia de la República, destinados a financiar los gastos de funcionamiento.

## NOTA 152

### 6514 Otros Gastos de Capital

El saldo de la cuenta representa las asignaciones destinadas a financiar los gastos de capital del Congreso Nacional de la República, de la Presidencia de la República, Ministerio Público y de la Corte Suprema de Justicia, de acuerdo con disposiciones de la Constitución de la República.

Código	Descripción	31/12/2019	31/12/2018	Variación
65141	Gastos de Capital de Otras Instituciones del Gobierno Central	1,303,672,980.00	1,089,371,099.57	214,301,880.43
65143	Gastos de Capital para Atención de Contingencias Contractuales	211,737,578.63	0.00	211,737,578.63
<b>Totales</b>		<b>1,515,410,558.63</b>	<b>1,089,371,099.57</b>	<b>426,039,459.06</b>

Los aumentos en la cuenta se deben a:

- En la subcuenta 65141 por el registro de gastos de capital ejecutados por el Congreso Nacional, el Poder Judicial y el Ministerio.
- En la subcuenta 65143 por el registro de gastos ejecutados por la Cuenta del Milenio por pago de Servicio de Deuda y cuota Premium para el Organismo Multilateral de Garantía de Inversiones, según Cláusulas cinco del acuerdo de terminación anticipada del Corredor Turístico, aprobado por el Congreso Nacional, en Decreto Legislativo No. 186-2018 y publicado en Diario la Gaceta No. 34831.

### 65141 Gastos de Capital de Otras Instituciones del Gobierno Central

El saldo de la subcuenta refleja los gastos ejecutados por la Congreso Nacional de la República, Ministerio Público y de la Corte Suprema de Justicia, destinadas a financiar los gastos de capital.

### 65143 Gastos de Capital para Atención de Contingencias Contractuales

El saldo de la subcuenta refleja las asignaciones para gastos imprevistos que serán autorizados por el poder ejecutivo de acuerdo a disposición legal respectivo.



## NOTA 153

### 6517 Gastos para Atención de Desastres o Emergencias

El saldo de la cuenta representa las asignaciones para gastos imprevistos que serán autorizados por el poder ejecutivo de acuerdo a disposiciones legales respectivas.

Código	Descripción	31/12/2019	31/12/2018	Variación
65171	Gastos para Atención de Desastres Naturales o Emergencias	243,580,109.60	0.00	243,580,109.60
<b>Totales</b>		<b>243,580,109.60</b>	<b>0.00</b>	<b>243,580,109.60</b>

La variación en la cuenta de sebe al registro de gastos ejecutados por la Comisión Permanente de Contingencias para atención de: eventos adversos de la temporada seca influenciada por el fenómeno del niño, operativo de la semana santa y acompañamiento y movilización de la jornada de la Juventud 2019.

## NOTA 154

### Pasivos Contingentes

Los pasivos contingentes son:

1. Una obligación posible, surgida a raíz de sucesos pasados, cuya existencia ha de ser confirmada por eventos futuros que no están enteramente bajo el control del Gobierno;
2. La obligación presente que no es probable que requiera una salida de recursos, o que el importe de la obligación no puede ser medido de forma fiable.

Los pasivos contingentes no se registran en los Estados Financieros, pero requieren de revelación; y pueden ser clasificados en las siguientes categorías:

1. **Pasivos que no son consecuencia de obligaciones contractuales tales como Demandas Judiciales, Desastres Naturales.**

## Inventario de Demandas Firmes

De acuerdo con el Informe remitido por la Procuraduría General de la República, conteniendo detalle de las demandas promovidas por y en contra del Estado de Honduras con sentencias firmes al 31 de diciembre de 2019, dictadas por los Juzgados de Letras: del Trabajo, de lo Contencioso Administrativo, Fiscal Administrativo, Civil y de lo Penal; se presentan las siguientes sentencias definitivas con carácter firme:

Juzgado	Sentencias al Estado		Total	Porcentaje
	Favorable	Desfavorable		
Juzgado de Letras de Trabajo	7	80	87	57.20%
Juzgado de Letras de lo Contencioso Administrativo	8	44	52	34.20%
Juzgado de Letras Administrativo	2	1	3	2.00%
Juzgado de Letras Civil	4	0	4	2.60%
Juzgado de Letras de lo Penal	0	6	6	3.90%
<b>Total</b>	<b>21</b>	<b>131</b>	<b>152</b>	<b>100%</b>
Porcentaje	13.80%	86.20%	100.00%	

De acuerdo a la tabla anterior, durante el ejercicio fiscal 2019 se presentaron 152 demandas con sentencia firme, de las que el 57.20% son Laborales, el 34.20% son del Contencioso Administrativo, el 2% son de Administrativas, el 2.6% son de Civiles, y el 3.90% son Penales.

Del total de procesos que llegaron a su fin durante el ejercicio fiscal 2019, solamente 21 procesos fueron favorables al Estado de Honduras, que representa el 13.8%; y 131 procesos fueron desfavorables que representa el 86.2%.

## Demandas Firmes y su Cuantía

### 1. Sentencias a Favor del Estado

De las 152 demandas con sentencia firme, 21 no le generan costo al Estado de Honduras. Sin embargo, en la información suministrada por la Procuraduría General de la República, de las 21 sentencias favorables, 6 no presentan una cuantía determinada.

Juzgado	Sentencias a Favor del Estado		Total	Porcentaje	Monto a Pagar Determinado
	Cuantía Determinada	Cuantía Indeterminada			
Juzgado de Letras de Trabajo	6	1	7	33.30%	31,312,175.31
Juzgado de Letras de lo Contencioso Administrativo	3	5	8	38.10%	7,606,950.76
Juzgado de Letras Administrativo	2	0	2	9.50%	7,515,935.39
Juzgado de Letras Civil	4	0	4	19.00%	311,997,132.97
Juzgado de Letras de lo Penal	0	0	0	0.00%	0.00
<b>Total</b>	<b>15</b>	<b>6</b>	<b>21</b>	<b>100%</b>	<b>358,432,194.43</b>
Porcentaje	71.40%	28.60%	100%		

De acuerdo a la tabla anterior, durante el ejercicio fiscal 2019, de las 21 demandas con sentencia firme, el 33.33 % son Laborales, 38.1% en lo Contencioso Administrativo, 9.5% Fiscal Administrativo y 19% Civil

## 2. Sentencias en Contra del Estado

De las 152 demandas con sentencia firme, 131 le generan un costo al Estado de Honduras. Sin embargo, en la información suministrada por la Procuraduría General de la República, de las 131 sentencias condenatorias al Estado de Honduras 37 no presentan una cuantía determinada.

Juzgado de Letras	Sentencias en Contra el Estado		Total	Porcentaje	Monto a Pagar Determinado
	Cuantía Determinada	Cuantía Indeterminada			
Juzgado de Letras de Trabajo	65	15	80	61.10%	87,049,599.70
Juzgado de Letras de lo Contencioso Administrativo	23	21	44	33.60%	167,007,050.90
Juzgado de Letras Administrativo	0	1	1	0.80%	0.00
Juzgado de Letras Civil	0	0	0	0.00%	0.00
Juzgado de Letras de lo Penal	6	0	6	4.60%	33,221,130.63
<b>Total</b>	<b>94</b>	<b>37</b>	<b>131</b>	<b>100%</b>	<b>287,277,781.23</b>
Porcentaje	71.80%	28.20%	100%		

De acuerdo a la documentación remitida por la Procuraduría General de la República, el monto determinado en las demandas judiciales en contra del Estado de Honduras generará un costo de L. 287,277,781.23

## Inventario de Demandas con Sentencia Firme por Institución

La Secretaría de Infraestructura y Servicios Públicos y la Secretaría de Salud son las que más sentencias firmes tienen con 14 y 22 respectivamente, representando entre ambos el 23.68.2% de las demandas con sentencia firme.

Institución	Laboral				Contencioso Administrativo				Fiscal Administrativo			
	Sentencia al Estado		Total	%	Sentencia al Estado		Total	%	Sentencia al Estado		Total	%
	Fav.	Desf			Fav.	Desf			Fav.	Desf		
Tribunal Superior de Cuentas	0	0	0	0.00%	0	0	0	0.00%	0	0	0	0.00%
Fondo Hondureño de Inversión Social/IDECOAS	0	1	1	1.15%	0	0	0	0.00%	0	0	0	0.00%
Instituto de la Propiedad	0	1	1	1.15%	0	3	3	5.77%	0	0	0	0.00%
Secretaría de la Presidencia	1	1	2	2.30%	0	3	3	5.77%	0	0	0	0.00%
Comisión Nacional de Viviendas y Asentamientos Humanos	0	1	1	1.15%	0	0	0	0.00%	0	0	0	0.00%
Dirección Ejecutiva de Cultura Artes y Deportes	0	1	1	1.15%	1	1	2	3.85%	0	0	0	0.00%
Secretaría de Gobernación, Justicia y Descentralización	0	2	2	2.30%	0	0	0	0.00%	0	0	0	0.00%
Empresa Nacional de Artes Gráficas	0	0	0	0.00%	0	3	3	5.77%	0	0	0	0.00%
Instituto Nacional de Migración	0	5	5	5.75%	0	0	0	0.00%	0	0	0	0.00%
Secretaría de Educación	0	2	2	2.30%	0	0	0	0.00%	0	0	0	0.00%
Secretaría de Salud	0	12	12	13.79%	0	1	1	1.92%	0	0	0	0.00%
Secretaría de Seguridad	0	5	5	5.75%	2	2	4	7.69%	0	0	0	0.00%
Secretaría de Defensa	0	1	1	1.15%	0	1	1	1.92%	0	0	0	0.00%
Agencia Hondureña de Aeronáutica Civil	0	1	1	1.15%	0	0	0	0.00%	0	0	0	0.00%
Secretaría de Finanzas	0	2	2	2.30%	0	0	0	0.00%	0	0	0	0.00%
Comisión Nacional de Telecomunicaciones	0	2	2	2.30%	0	1	1	1.92%	0	1	1	33.33%
Dirección Ejecutiva de Ingresos	0	1	1	1.15%	2	5	7	13.46%	2	0	2	66.67%
Secretaría de Infraestructura y Servicios Públicos	0	17	17	19.54%	0	5	5	9.62%	0	0	0	0.00%
Fondo Vial	0	2	2	2.30%	0	0	0	0.00%	0	0	0	0.00%
Dirección General de Transporte	0	1	1	1.15%	0	0	0	0.00%	0	0	0	0.00%
Secretaría del Trabajo y Seguridad Social	0	2	2	2.30%	1	0	1	1.92%	0	0	0	0.00%
Secretaría de Agricultura y Ganadería	0	0	0	0.00%	0	1	1	1.92%	0	0	0	0.00%
Programa Nacional de Desarrollo Rural y Urbano Sostenible	0	1	1	1.15%	0	0	0	0.00%	0	0	0	0.00%
Secretaría de Energía, Recursos Naturales y Ambiente	0	8	8	9.20%	0	0	0	0.00%	0	0	0	0.00%
					0	0	0	0.00%	0	0	0	0.00%
Procuraduría General de la República	0	0	0	0.00%	0	0	0	0.00%	0	0	0	0.00%
Secretaría de Desarrollo e Inclusión Social	0	3	3	3.45%	0	2	2	3.85%	0	0	0	0.00%
Instituto de Desarrollo Comunitario, Agua y Saneamiento (IDECOAS)	0	0	0	0.00%	0	1	1	1.92%	0	0	0	0.00%
Secretaría de Coordinación General del Gobierno	0	1	1	1.15%	0	1	1	1.92%	0	0	0	0.00%
Hospital Escuela Universitario UNAH	0	2	2	2.30%	1	1	2	3.85%	0	0	0	0.00%
Servicio Nacional de Sanidad e Inocuidad Agroalimentaria	0	4	4	4.60%	0	0	0	0.00%	0	0	0	0.00%
Instituto Nacional Agrario	0	0	0	0.00%	0	0	0	0.00%	0	0	0	0.00%
Instituto Hondureño de la Niñez y la Familia	6	1	7	8.05%	0	0	0	0.00%	0	0	0	0.00%
Corte Suprema de Justicia	0	0	0	0.00%	1	10	11	21.15%	0	0	0	0.00%
Comisión Nacional de Bancos y Seguros	0	0	0	0.00%	0	3	3	5.77%	0	0	0	0.00%
<b>Total</b>	<b>7</b>	<b>80</b>	<b>87</b>	<b>100.00%</b>	<b>8</b>	<b>44</b>	<b>52</b>	<b>100.00%</b>	<b>2</b>	<b>1</b>	<b>3</b>	<b>100.00%</b>

Institución	Civil				Penal				Total			
	Sentencia al Estado		Total	%	Sentencia al Estado		Total	%	Sentencia al Estado		Total	%
	Fav.	Desf			Fav.	Desf			Fav.	Desf		
Tribunal Superior de Cuentas	1	0	1	25.00%	0	0	0	0.00%	1	0	1	0.66%
Fondo Hondureño de Inversión Social/IDECOAS	0	0	0	0.00%	0	0	0	0.00%	0	1	1	0.66%
Instituto de la Propiedad	0	0	0	0.00%	0	0	0	0.00%	0	4	4	2.63%
Secretaría de la Presidencia	0	0	0	0.00%	0	0	0	0.00%	1	4	5	3.29%
Comisión Nacional de Viviendas y Asentamientos Humanos	0	0	0	0.00%	0	0	0	0.00%	0	1	1	0.66%
Dirección Ejecutiva de Cultura Artes y Deportes	0	0	0	0.00%	0	0	0	0.00%	1	2	3	1.97%
Secretaría de Gobernación, Justicia y Descentralización	0	0	0	0.00%	0	0	0	0.00%	0	2	2	1.32%
Empresa Nacional de Artes Graficas	0	0	0	0.00%	0	0	0	0.00%	0	3	3	1.97%
Instituto Nacional de Migración	0	0	0	0.00%	0	0	0	0.00%	0	5	5	3.29%
Secretaría de Educación	0	0	0	0.00%	0	0	0	0.00%	0	2	2	1.32%
Secretaría de Salud	0	0	0	0.00%	0	1	1	16.67%	0	14	14	9.21%
Secretaría de Seguridad	1	0	1	25.00%	0	2	2	33.33%	3	9	12	7.89%
Secretaría de Defensa	0	0	0	0.00%	0	3	3	50.00%	0	5	5	3.29%
Agencia Hondureña de Aeronáutica Civil	0	0	0	0.00%	0	0	0	0.00%	0	1	1	0.66%
Secretaría de Finanzas	0	0	0	0.00%	0	0	0	0.00%	0	2	2	1.32%
Comisión Nacional de Telecomunicaciones	0	0	0	0.00%	0	0	0	0.00%	0	4	4	2.63%
Dirección Ejecutiva de Ingresos	0	0	0	0.00%	0	0	0	0.00%	4	6	10	6.58%
Secretaría de Infraestructura y Servicios Públicos	0	0	0	0.00%	0	0	0	0.00%	0	22	22	14.47%
Fondo Vial	0	0	0	0.00%	0	0	0	0.00%	0	2	2	1.32%
Dirección General de Transporte	0	0	0	0.00%	0	0	0	0.00%	0	1	1	0.66%
Secretaría del Trabajo y Seguridad Social	0	0	0	0.00%	0	0	0	0.00%	1	2	3	1.97%
Secretaría de Agricultura y Ganadería	0	0	0	0.00%	0	0	0	0.00%	0	1	1	0.66%
Programa Nacional de Desarrollo Rural y Urbano Sostenible	0	0	0	0.00%	0	0	0	0.00%	0	1	1	0.66%
Secretaría de Energía, Recursos Naturales y Ambiente	0	0	0	0.00%	0	0	0	0.00%	0	8	8	5.26%
	0	0	0	0.00%	0	0	0	0.00%	0	0	0	0.00%
Procuraduría General de la Republica	1	0	1	25.00%	0	0	0	0.00%	1	0	1	0.66%
Secretaría de Desarrollo e Inclusión Social	0	0	0	0.00%	0	0	0	0.00%	0	5	5	3.29%
Instituto de Desarrollo Comunitario, Agua y Saneamiento (IDECOAS)	0	0	0	0.00%	0	0	0	0.00%	0	1	1	0.66%
Secretaría de Coordinación General del Gobierno	0	0	0	0.00%	0	0	0	0.00%	0	2	2	1.32%
Hospital Escuela Universitario UNAH	0	0	0	0.00%	0	0	0	0.00%	1	3	4	2.63%
Servicio Nacional de Sanidad e Inocuidad Agroalimentaria	0	0	0	0.00%	0	0	0	0.00%	0	4	4	2.63%
Instituto Nacional Agrario	1	0	1	25.00%	0	0	0	0.00%	1	0	1	0.66%
Instituto Hondureño de la Niñez y la Familia	0	0	0	0.00%	0	0	0	0.00%	6	1	7	4.61%
Corte Suprema de Justicia	0	0	0	0.00%	0	0	0	0.00%	1	10	11	7.24%
Comisión Nacional de Bancos y Seguros	0	0	0	0.00%	0	0	0	0.00%	0	3	3	1.97%
<b>Total</b>	<b>4</b>	<b>0</b>	<b>4</b>	<b>100.00%</b>	<b>0</b>	<b>6</b>	<b>6</b>	<b>100.00%</b>	<b>21</b>	<b>131</b>	<b>152</b>	<b>100.00%</b>

## 2. Las obligaciones que resultan de los contratos u otras acciones legales del estado, tales como Garantías Gubernamentales, Asociaciones Público - Privadas, Garantías de Sub - Nacionales y Empresas Públicas

Proyecto	Descripción del Proyecto	Tipo de Compromiso	Descripción de Términos
Corredor Logístico	Es un acuerdo adjudicado a la concesionaria Vial Honduras S.A. de CV para la construcción, operación y mantenimiento de un peaje en los tramos de Goascorán-Villa de San Antonio y Tegucigalpa- San Pedro Sula-Puerto Cortes. Este acuerdo es un modelo de la concesión de un derecho al operador	Ingresos Mínimos Anuales Garantizados (IMAG)	Garantiza ingresos de peajes al concesionario privado por 15 años en montos que varían de \$ 18,213,652 a \$ 33,225,280 iniciando en 2015 a 2029
Carretera Obispo	Es un contrato de Servicios adjudicado a la Constructora William y Molina S.A. de C.V. para la construcción de la carretera el Obispo-Empalme con carretera a la Esperanza, Rehabilitación San Miguelito-San Juan, Bacheo San Juan-Gracias, Santa Rosa de Copan y mantenimiento de la Carretera desde la Esperanza hasta Santa Rosa de Copa.	Es una garantía financiera	Por medio del decreto 190-2014 que autoriza hasta un total de L. 205,000,00 en garantías soberanas, pero lo ejecutado es por la obligación que tiene el gobierno como aporte de L. 125,000,000
Siglo XXI	Es un contrato adjudicado al Consorcio S.P.S. SIGLO XXI para la Construcción, Administración, Financiamiento, Mantenimiento y Transferencias de las Obras de Infraestructura y Mejoramiento de la Red Vial de San Pedro Sula. Este acuerdo es un Modelo de Concesión del Derecho de Uso al Operador	Ingresos Mínimos Anuales Garantizados (IMAG)	Garantiza Ingresos de Peaje al Concesionario por 15 Años, con garantías a favor del Estado, con un Monto referencial de la inversión de L.1,845,637,424.82, iniciando en 2015-2029
Aeropuerto Internacional de Palmerola	Es un contrato adjudicado a Palmerola Internacional Airport S.A. para el Diseño, Construcción, Financiamiento, Operación y, Mantenimiento del Aeropuerto. Este acuerdo es un Modelo de Concesión del Derecho de Uso al Operador	Contingentes Implícita por terminación de Contrato	Por medio del decreto ejecutivo 016-2016 tiene garantías de cumplimiento del contrato del 5% del Monto referencial de \$ 87,148,311.90; garantía de cumplimiento de construcción de obras 10% del monto referencial y garantía de expropiaciones
Centro Cívico Gubernamental	Es un Contrato adjudicado al Concesionario "Desarrolladora y Operadora de Infraestructura de Honduras S.A. de C.V.; para el Diseño y Construcción de las Obras, Conservación de los Edificios; bajo la modalidad de Fideicomiso administrado por Banco LAFISE	Contingentes Implícita por terminación de Contrato	Por medio del decreto ejecutivo PCM-062-2013 y Decreto Legislativo No 307-2013 tiene garantías de cumplimiento del contrato; con un Monto de Inversión Referencial \$ 213,143,840.00

## **NOTAS AL ESTADO DE CAMBIOS EN LOS ACTIVOS NETOS/ PATRIMONIO NETO AL 31 DE DICIEMBRE DE 2019**

El Estado de Cambios en los Activos Netos/ Patrimonio Neto refleja el incremento o disminución sufrido en los activos netos durante el período. El cambio global en los activos netos/patrimonio representa el importe total de los resultados (ahorro o desahorro) del período, otros ingresos y gastos reconocidos directamente como cambios en los activos netos/patrimonio.

### **NOTA 1**

#### **Cambios en políticas Contables/ Corrección de Errores**

- El valor de L. -236,196,491.38 reflejado en la columna de Capital, representa la desincorporación del Patrimonio Neto de la Federación Nacional Autónoma de Fútbol de Honduras (FENAFUTH), que de acuerdo al Decreto Legislativo No. 180-93 reformado mediante Acuerdo No. 01-2000, y publicado en la gaceta el 17 de julio del año 2000, en su Artículo no. 1, establece que todas las federaciones deportivas forman parte de la Confederación Deportiva Autónoma de Honduras (CONDEPAH).
- El valor de L. -1,145,143,283.61 reflejado en la columna de Resultados, representa el déficit generado por las diferencias entre los recursos y gastos acumulados de periodos anteriores, y los ajustes a operaciones contables registrados del 01 de enero al 31 de diciembre de 2019, por: devolución de impuestos tributarios recepcionados de años anteriores, contabilización de ingresos y gastos ejecutados en ejercicios anteriores por los fideicomisos suscritos por la Secretaría de Finanzas, etc.



## **NOTA 2**

### **Incremento/ Disminución de Capital**

El valor de L. 8,689,188,931.83 refleja el incremento en la cuenta contable 3111 Capital por el registro del Patrimonio Neto de las Instituciones Descentralizadas y Empresas Públicas con base en los Estados Financieros al 31 de diciembre de 2019, remitidos a la Contaduría General de la República de acuerdo a las Normas de Cierre Contable del Ejercicio Vigente.

## **NOTA 3**

### **Incremento/ Disminución de Reservas**

El valor de L. -851,074.02 refleja la disminución en la cuenta contable 3122 Reservas de Fideicomisos por el registro de las Reservas de los Fideicomisos: Marina Mercante, Administración e Inversión para el Programa Nacional de Reactivación del Sector Agroalimentario de Honduras, Fondo de Garantía Complementaria del Proyecto de Competitividad Rural, Convenio para la Administración de Línea Especial de Crédito para Bananeros Independientes y otros, el Fortalecimiento Financiero del Productor Agropecuario, Fondo de Garantía Soberano, Crédito Supervisado, Programa de Crédito Agropecuario y la Pequeña Industria Rural, Producción de Granos Básicos, Fondo para el Desarrollo Empresarial de los Profesionales Agrícolas, Cajas Rurales, Pequeña Industria, Producción, Fondos para la Reconversión de Fincas Productoras de Granos Básicos.

## **NOTA 4**

### **Resultados del Período**

El valor de L. 1,498,810,759.25 refleja el superávit entre los Ingresos y Gastos del 01 de enero al 31 de diciembre de 2019, generado por un aumento en la percepción de ingresos tributarios, no tributarios e ingresos de no operación.

## NOTAS AL ESTADO DE FLUJOS DE EFECTIVO

### AL 31 DE DICIEMBRE DE 2019

El Estado de Flujos de Efectivo por actividades de operación, inversión y financiamiento se presenta por el método Indirecto, en que el resultado (ahorro y desahorro) se corrige por los efectos de las transacciones no monetarias, por todo tipo de partidas de pago diferido o acumulaciones (o devengos) de cobros o pagos de operación en efectivo pasados o futuros y las partidas de ingresos o gastos asociadas con flujos de efectivo de inversión o financiamiento.

#### I. FLUJOS DE EFECTIVO POR ACTIVIDADES DE OPERACIÓN

##### A. INCREMENTOS

#### NOTA 1

En la cuenta 2113 Aportes y Retenciones Por Pagar, el valor que refleja la variación de L. 667,598,524.02 representa el incremento por las obligaciones patronales, obligaciones de prestaciones sociales y otras retribuciones al personal, pendientes de pago originadas por el devengo de sueldos y salarios originados por el devengo en el periodo que se informa.

Código	Descripción	31/12/2019	31/12/2018	Variación
21131	Contribuciones Patronales por Pagar	1,351,561,805.90	797,473,818.71	554,087,987.19
21133	Beneficios y Compensaciones por Pagar	12,595,385.52	9,110,890.93	3,484,494.59
21134	Deducciones por Pagar	1,287,758,041.05	1,177,731,998.81	110,026,042.24
<b>Totales</b>		<b>2,651,915,232.47</b>	<b>1,984,316,708.45</b>	<b>667,598,524.02</b>

#### NOTA 2

En la cuenta 2131 Fondos de Tercero en Custodia y Garantía, el valor que refleja la variación de L. 1,316,564,597.05, representa el incremento de efectivo por valores propiedad de terceros por:

- Fondos de las Instituciones Descentralizadas, Empresas Publicas y Gobiernos Locales que operan con la Cuenta Única de la Tesorería, recibidos de forma transitoria y registrados en sus propias libretas.
- Fondos por embargos originados por las órdenes judiciales, para ser transferidos a terceros o mantenerlos en custodia hasta que los respectivos jueces determinen su destino.
- Fondos por retenciones efectuados a Productores para ser aplicados a Préstamos que los mismos mantienen con Bancos Fiduciario.

Código	Descripción	31/12/2019	31/12/2018	Variación
21311	Fondos de Terceros Recibidos en Custodia	87,337,222.64	124,343,166.23	-37,005,943.59
21312	Fondos de Terceros Recibidos en Garantía	75,545,051.37	74,768,352.36	776,699.01
21313	Fondos de Terceros en la CUT	1,961,706,722.36	840,308,492.92	1,121,398,229.44
21314	Embargos Judiciales en Custodia	223,189,830.74	198,214,390.28	24,975,440.46
21315	Fondos de Terceros Fideicomisos	1,256,814,708.42	1,050,394,536.69	206,420,171.73
<b>Totales</b>		<b>3,604,593,535.53</b>	<b>2,288,028,938.48</b>	<b>1,316,564,597.05</b>

## B. DISMINUCIONES

### NOTA 3

En la cuenta 1131 Cuentas a Cobrar Corrientes, el valor que refleja la variación de L. 1,269,632,552.17 representa la disminución, originados por ingresos devengados pendientes de cobro por:

- Adeudos tributarios.
- Documentos con deducciones que fueron revertidos en fecha posterior al pago, efectuado por la Tesorería General de la República, cuyos montos serán compensados en pagos de nuevos documentos.

Código	Descripción	31/12/2019	31/12/2018	Variación
11311	Cuentas a Cobrar Corrientes por Impuestos	2,429,378,739.34	2,172,742,097.90	256,636,641.44
11312	Intereses por Cobrar	1,068,232,812.50	0.00	1,068,232,812.50
11316	Cuentas por Cobrar Corrientes	183,925,375.83	17,604,889.35	166,320,486.48
11319	Reparos	443,922,637.45	665,480,025.70	-221,557,388.25
<b>Totales</b>		<b>4,125,459,565.12</b>	<b>2,855,827,012.95</b>	<b>1,269,632,552.17</b>

## II. FLUJOS DE EFECTIVO POR ACTIVIDADES DE INVERSIÓN

### A. INCREMENTOS

#### NOTA 4

En la cuenta 1214 Préstamos al Sector Privado de Largo Plazo, el valor que refleja la variación de L. -606,634,795.95 representa el incremento por la recuperación de préstamos que el Ente Administración Central ha concedido a Instituciones del Sector Privado

Código	Descripción	31/12/2019	31/12/2018	Variación
12141	Préstamos al Sector Privado de Largo Plazo	2,087,889,007.69	2,694,523,803.64	-606,634,795.95
<b>Totales</b>		<b>2,087,889,007.69</b>	<b>2,694,523,803.64</b>	<b>-606,634,795.95</b>

#### NOTA 5

En la cuenta 2211 Deudas por Pagar por Contratos de Alianza Público Privada, el valor que refleja la variación de L. 1,737,208,599.98 representa el incremento de efectivo por el reconocimiento de la deuda por las inversiones ejecutadas por el concesionario Desarrolladora y Operadora de Infraestructura de Honduras S.A de CV. proveniente de Acuerdos de Concesión en el marco de las Alianza Público Privada, bajo el Modelo del Pasivo Financiero; donde el Gobierno de Honduras tiene una obligación de compensar al operador por la Construcción del Centro Cívico Gubernamental Jose Cecilio del Valle.

Código	Descripción	31/12/2019	31/12/2018	Variación
22112	Deuda por Pagar por Contratos de Alianzas Publicas Privadas	5,376,443,743.82	3,639,235,143.84	1,737,208,599.98
<b>Totales</b>		<b>5,376,443,743.82</b>	<b>3,639,235,143.84</b>	<b>1,737,208,599.98</b>

## B. DISMINUCIONES

### NOTA 6

En la cuenta 1141 Fondos en Fideicomiso, el valor que refleja la variación de L. 4,415,0325.16 representa la disminución de efectivo por las transferencias efectuadas al Fideicomiso para administrar diferentes Programas y Proyectos de Inversión y no Inversión, cuyos resultados estén acordes a los objetivos y metas planeados en el Plan de Nación y Visión de País.

Código	Descripción	31/12/2019	31/12/2018	Variación
11411	Fondos en Fideicomiso	19,467,721,657.20	17,405,446,679.15	2,062,274,978.05
11412	Fideicomiso de Seguridad Poblacional	6,838,631,071.22	4,608,346,782.46	2,230,284,288.76
11414	Fideicomiso para Financiar Diferentes Programas y Proyectos	122,695,532.10	122,695,532.10	0.00
11416	Fideicomiso para Granos Básicos	96,404,154.66	96,404,154.66	0.00
11417	Fideicomiso Construcción Carretera Obispo-Empalme Carretera la Esperanza; Rehabilitación San Miguelito-San Juan; Bacheo San Juan-Gracias-Santa Rosa de Copán y Mantenimiento Esperanza-Santa Rosa	1,245,119,496.24	1,122,623,437.89	122,496,058.35
11419	Fideicomiso Pescadores Artesanales y Pequeños Productores Acuícolas de la Zona Costera del Golfo de Fonseca	4,348,816.07	4,348,816.07	0.00
<b>Totales</b>		<b>27,774,920,727.49</b>	<b>23,359,865,402.33</b>	<b>4,415,055,325.16</b>

### NOTA 7

En la cuenta 1212 Patrimonio Neto de Instituciones Descentralizadas y Empresas Públicas, el valor que refleja la variación de L. 8,452,992,440.45 representa la disminución por la incorporación del Patrimonio Neto de las Instituciones Descentralizadas y Empresas Públicas.

Código	Descripción	31/12/2019	31/12/2018	Variación
12121	Patrimonio Neto de Instituciones Descentralizadas y Empresas Públicas	139,430,379,646.15	130,977,387,205.70	8,452,992,440.45
<b>Totales</b>		<b>139,430,379,646.15</b>	<b>130,977,387,205.70</b>	<b>8,452,992,440.45</b>

## NOTA 8

En la cuenta 1215 Préstamos a Instituciones del Sector Público de Largo Plazo, el valor que refleja la Variación de L.1,438,127.470.98 representa disminución por los préstamos que el Ente Administración Central ha concedido a Empresa Nacional Energía Eléctrica.

Código	Descripción	31/12/2019	31/12/2018	Variación
12152	Préstamos a Instituciones Descentralizadas de Largo Plazo	0.00	65,744,013.39	<b>-65,744,013.39</b>
12155	Préstamos a Empresas Públicas Financieras de Largo Plazo	996,338,078.01	1,052,671,220.91	<b>-56,333,142.90</b>
12156	Préstamos a Empresas Públicas No Financieras de Largo Plazo	20,542,457,725.57	18,929,039,876.24	<b>1,613,417,849.33</b>
12158	Préstamos a Gobiernos Locales de Largo Plazo	1,056,716,812.15	1,109,930,034.21	<b>-53,213,222.06</b>
<b>Totales</b>		<b>22,595,512,615.73</b>	<b>21,157,385,144.75</b>	<b>1,438,127,470.98</b>

## NOTA 9

En la cuenta 1243 Equipos Educativos y Recreativos, el valor que refleja la variación de L. 750,029,714.57 representa la disminución de efectivo por las inversiones ejecutadas por las diferentes Instituciones en equipo educativo y recreativo.

Código	Descripción	31/12/2019	31/12/2018	Variación
12431	Equipos Educativos y Recreativos	1,670,202,878.86	920,173,164.29	750,029,714.57
<b>Totales</b>		<b>1,670,202,878.86</b>	<b>920,173,164.29</b>	<b>750,029,714.57</b>

## NOTA 10

En la cuenta 1247 Equipos de Informática, el valor que refleja la variación de L. 506,640,421.01 representa la disminución de efectivo por las inversiones ejecutadas por las diferentes Instituciones en equipo de informática.

Código	Descripción	31/12/2019	31/12/2018	Variación
12471	Equipos de Informática	3,780,470,922.09	3,273,830,501.08	506,640,421.01
<b>Totales</b>		<b>3,780,470,922.09</b>	<b>3,273,830,501.08</b>	<b>506,640,421.01</b>

### NOTA 11

En la cuenta 1281 Construcciones de Bienes de Dominio Privado el valor que refleja la variación de L. 1,747,413,736.46 representa la disminución de efectivo por las inversiones ejecutadas en Construcciones de Parques, Centros Hospitalarios, y Escuelas.

Código	Descripción	31/12/2019	31/12/2018	Variación
12811	Construcciones y Mejoras en Bienes de Dominio Privado	29,149,899,754.27	27,402,486,017.81	1,747,413,736.46
12812	Supervisión de Construcciones y Mejoras de Bienes de Dominio Privado	161,677,634.56	161,677,634.56	0.00
<b>Totales</b>		<b>29,311,577,388.83</b>	<b>27,564,163,652.37</b>	<b>1,747,413,736.46</b>

### NOTA 12

En la cuenta 1282 Construcciones de Bienes de Dominio Público el valor que refleja la Variación de L. 4,771,523,836.14 representa la disminución de efectivo por las inversiones ejecutadas en Construcciones, pavimentación y bacheo de Carreteras y Calles, Construcción de Red de Agua Potable y Alcantarillado.

Código	Descripción	31/12/2019	31/12/2018	Variación
12821	Construcciones y Mejoras de Bienes de Dominio Público	64,483,991,292.42	59,685,813,897.84	4,798,177,394.58
12822	Supervisión de Construcciones y Mejoras de Bienes de Dominio Público	3,449,796,455.19	3,476,450,013.63	-26,653,558.44
<b>Totales</b>		<b>67,933,787,747.61</b>	<b>63,162,263,911.47</b>	<b>4,771,523,836.14</b>

### NOTA 13

En la cuenta 1371 Construcciones en Concesión, el valor que refleja la variación de L. 2,470,199,105.98 representa la disminución de efectivo por las inversiones ejecutadas por la concesionaria en la construcción del Centro Cívico Gubernamental José Cecilio del Valle y del Aeropuerto Internacional de Palmerola.



Código	Descripción	31/12/2019	31/12/2018	Variación
13711	Construcción de Edificios en Concesión	5,376,443,743.82	3,639,235,143.84	1,737,208,599.98
13712	Construcción de Aeropuertos en Concesión	2,279,954,717.00	1,546,964,211.00	732,990,506.00
<b>Totales</b>		<b>7,656,398,460.82</b>	<b>5,186,199,354.84</b>	<b>2,470,199,105.98</b>

#### NOTA 14

En la cuenta 2161 Fondos en Fideicomiso Por Pagar, el valor que refleja la variación de L. -2,739,755,635.34 representa la disminución de efectivo por transferencias efectuadas a los fideicomisarios por obligaciones pendientes de pago registradas en la presente gestión.

Código	Descripción	31/12/2019	31/12/2018	Variación
21611	Fondos en Fideicomiso por Pagar	743,572,760.64	3,524,396,087.23	-2,780,823,326.59
21614	Fideicomiso para Financiar Diferentes Programas y Proyectos de Corto Plazo	10,563,914.75	5,049,223.50	5,514,691.25
21617	Fideicomiso Construcción Carretera Obispo-Empalme Carretera la Esperanza; Rehabilitación San Miguel Bacheo San Juan-Gracias-Santa Rosa de Copán y Mantenimiento Esperanza-Santa Rosa por Pagar	140,000,000.00	104,447,000.00	35,553,000.00
<b>Totales</b>		<b>894,136,675.39</b>	<b>3,633,892,310.73</b>	<b>-2,739,755,635.34</b>

### III. FLUJOS DE EFECTIVO POR ACTIVIDADES DE FINANCIAMIENTO

#### A. INCREMENTOS

#### NOTA 15

En la cuenta 2221 Deuda Pública Interna, el valor que refleja la variación de L. 9,251,101,858.58 representa incremento de efectivo originado por el endeudamiento interno en venta de Títulos y Valores vendidos en el mercado y para pago de aportes patronales, a un plazo de vencimiento mayor a doce meses; así mismo, por Ajustes de fluctuación en el tipo cambio del dólar y otras monedas respecto al Lempira.

Código	Descripción	31/12/2019	31/12/2018	Variación
22211	Títulos y Valores de Deuda Pública Interna de Largo Plazo	118,491,830,125.39	109,240,728,266.81	9,251,101,858.58
<b>Totales</b>		<b>118,491,830,125.39</b>	<b>109,240,728,266.81</b>	<b>9,251,101,858.58</b>

#### NOTA 16

En la cuenta 2224 Deuda Pública Externa, el valor que refleja la variación de L. 11,013,501,731.22 representa el incremento de efectivo por endeudamiento originado por los Convenios de Préstamos con los Gobiernos y Organismos Internacionales, a un plazo de vencimiento mayor a doce meses, con el objetivo de captar recursos financieros (efectivo) para el cumplimiento de obligaciones de pago por la Ejecución de Proyectos de Desarrollo.

Código	Descripción	31/12/2019	31/12/2018	Variación
22242	Préstamos del Sector Externo de Largo Plazo	179,193,703,859.07	168,180,202,127.85	11,013,501,731.22
<b>Totales</b>		<b>179,193,703,859.07</b>	<b>168,180,202,127.85</b>	<b>11,013,501,731.22</b>

#### NOTA 17

En la cuenta 3111 Capital, el valor que refleja la variación de L. 8,452,992,440.45 es el incremento por la incorporación del Patrimonio Neto de las Instituciones Descentralizadas y Empresas Públicas, con base en los Estados Financieros al 31 de diciembre de 2019, remitidos a la Contaduría General de la República de acuerdo a las Normas de Cierre Contable del ejercicio vigente.

Código	Descripción	31/12/2019	31/12/2018	Variación
31111	Capital	139,308,639,362.71	130,855,646,922.26	8,452,992,440.45
<b>Totales</b>		<b>139,308,639,362.71</b>	<b>130,855,646,922.26</b>	<b>8,452,992,440.45</b>

## B. DISMINUCIONES

### NOTA 18

En la Cuenta 2261 Alivios el valor que refleja la variación de L. -1,781,500,561.73, representa disminución de efectivo por registro del devengado por servicio de deuda por vencimientos de capital, correspondientes a la gestión 2019 y revaluación de saldos de por fluctuación en el tipo cambio del dólar y otras monedas respecto al Lempira.

Código	Descripción	31/12/2019	31/12/2018	Variación
22611	Alivios Externos	38,951,158,749.50	40,732,659,311.23	-1,781,500,561.73
	<b>Totales</b>	<b>38,951,158,749.50</b>	<b>40,732,659,311.23</b>	<b>-1,781,500,561.73</b>



**REPÚBLICA DE HONDURAS**  
**ADMINISTRACIÓN CENTRAL**  
**ESTADO COMPARATIVO DE LOS IMPORTES PRESUPUESTADOS Y DEVENGADOS DE INGRESOS**



**DEL 01 DE ENERO AL 31 DE DICIEMBRE DE 2019**

**Secretaría de Finanzas**

(Valores en Lempiras)

Rubro de Ingreso	Nombre	Aprobado	Vigente	Devengado	Percibido
<b>11</b>	<b>INGRESOS TRIBUTARIOS</b>	<b>108,414,286,441.00</b>	<b>108,457,581,842.00</b>	<b>104,622,927,479.77</b>	<b>104,622,927,479.77</b>
<b>111</b>	<b>IMPUESTO SOBRE LA RENTA</b>	<b>37,093,286,441.00</b>	<b>37,104,651,818.00</b>	<b>34,515,517,629.53</b>	<b>34,515,517,629.53</b>
11101	Sobre la Renta de Personas Naturales	1,184,000,000.00	1,184,000,000.00	816,810,086.00	816,810,086.00
11102	Sobre la Renta de Personas Jurídicas	8,045,500,000.00	8,045,500,000.00	5,864,714,697.72	5,864,714,697.72
11103	Pagos a Cuenta	10,762,400,000.00	10,762,400,000.00	11,517,410,827.88	11,517,410,827.88
11104	Retención en la Fuente	5,980,900,000.00	5,980,900,000.00	5,375,105,645.88	5,375,105,645.88
11105	Retención (Art. 5 y 25)	5,632,900,000.00	5,632,900,000.00	5,448,227,607.49	5,448,227,607.49
11106	Retención por Mora (Art 50)	1,118,200,000.00	1,118,200,000.00	773,396,269.93	773,396,269.93
11107	Retención Intereses Art 9	1,074,800,000.00	1,074,800,000.00	1,018,794,907.30	1,018,794,907.30
11108	Ganancias de Capital	439,400,000.00	439,400,000.00	660,286,356.28	660,286,356.28
11109	Aportación Solidaria	488,100,000.00	488,100,000.00	926,113,224.52	926,113,224.52
11110	Ganancias de Capital (Zolitur)	17,486,441.00	28,851,818.00	23,813,753.26	23,813,753.26
11111	Alquiler Habitacional (10%)	23,000,000.00	23,000,000.00	19,934,932.54	19,934,932.54
11112	10% Sobre Excedentes de Operaciones Centros E	12,400,000.00	12,400,000.00	35,803,120.67	35,803,120.67
11113	Retención Anticipo ISR 1%	613,200,000.00	613,200,000.00	349,298,140.50	349,298,140.50
11114	Percepción Anticipo Renta Natural	600,000.00	600,000.00	6,408.84	6,408.84
11115	Percepción Anticipo Renta Jurídica	400,000.00	400,000.00	17,194.66	17,194.66
11116	Pagos a Cuenta Aportación Solidaria	1,700,000,000.00	1,700,000,000.00	1,685,784,456.06	1,685,784,456.06
<b>112</b>	<b>IMPUESTO SOBRE LA PROPIEDAD</b>	<b>628,700,000.00</b>	<b>628,700,000.00</b>	<b>786,226,746.24</b>	<b>786,226,746.24</b>
11201	Sobre la Tradición de Inmuebles	312,200,000.00	312,200,000.00	445,648,608.50	445,648,608.50
11202	Al Activo Neto	316,000,000.00	316,000,000.00	340,571,630.84	340,571,630.84
11203	Sobre la Tradición Dominio de Tierras	500,000.00	500,000.00	2,300.00	2,300.00
11204	Sobre Legados y Donaciones	0.00	0.00	4,206.90	4,206.90
<b>113</b>	<b>IMPUESTO SOBRE LA PRODUCCION, CONSUMO</b>	<b>47,972,900,000.00</b>	<b>47,972,900,000.00</b>	<b>47,045,865,708.35</b>	<b>47,045,865,708.35</b>
11301	Sobre la Producción de Cervezas	1,134,800,000.00	1,134,800,000.00	1,338,849,665.36	1,338,849,665.36
11302	Sobre la Producción de Aguardiente	86,000,000.00	86,000,000.00	128,074,585.09	128,074,585.09
11303	Sobre la Producción de Licor Compuesto	126,300,000.00	126,300,000.00	88,438,319.81	88,438,319.81
11304	Sobre la Producción Forestal	500,000.00	500,000.00	201,448.22	201,448.22
11305	Sobre la Producción y Consumo de Aguas Gaseos	1,026,900,000.00	1,026,900,000.00	1,075,161,746.53	1,075,161,746.53
11306	Sobre Ventas 15%	41,893,200,000.00	41,893,200,000.00	40,826,795,703.54	40,826,795,703.54
11307	Sobre Ventas 18%	1,932,700,000.00	1,932,700,000.00	2,025,841,643.27	2,025,841,643.27
11308	Sobre la Venta de Cigarrillos	620,000,000.00	620,000,000.00	514,472,203.56	514,472,203.56
11309	Sobre el Consumo Selectivo de Artículos Varios	530,000,000.00	530,000,000.00	495,094,045.07	495,094,045.07
11310	Sobre el Consumo Selectivo de Vehículos	579,500,000.00	579,500,000.00	514,510,297.61	514,510,297.61
11314	Sobre Ventas (18%) Boletos de Transporte Aéreo	40,000,000.00	40,000,000.00	37,045,397.16	37,045,397.16
11315	Sobre Ventas (5%) Boletos Lotería Electronica, Rifa	3,000,000.00	3,000,000.00	1,380,653.13	1,380,653.13
<b>114</b>	<b>IMPUESTO SOBRE SERVICIOS Y ACTIVIDADES ESPECIFICAS</b>	<b>18,893,100,000.00</b>	<b>18,925,030,024.00</b>	<b>17,783,598,880.07</b>	<b>17,783,598,880.07</b>
11401	A Casinos de Juego Envite o Azar	3,000,000.00	3,000,000.00	1,889,741.33	1,889,741.33
11402	A la Venta de Timbres de Contratación	9,000,000.00	9,000,000.00	7,707,852.50	7,707,852.50
11403	A la Revaluación de Activos	120,000,000.00	120,000,000.00	155,064,588.08	155,064,588.08
11404	A Servicios de Vías Públicas	350,000,000.00	350,000,000.00	0.00	0.00
11406	Sobre Servicios Turísticos	125,000,000.00	156,900,223.00	158,275,227.87	158,275,227.87
11407	Aporte Atención Programas Sociales y Conservació	14,694,600,000.00	14,694,600,000.00	14,130,658,634.92	14,130,658,634.92
11408	Impuesto Gas LPG	310,000,000.00	310,000,000.00	328,227,105.80	328,227,105.80
11409	Otros Impuestos y Licencias sobre Diversas Activid	6,000,000.00	6,029,801.00	1,564,470.56	1,564,470.56
11410	Contribución 0.2% S/Transacciones Financieras Pr	2,677,800,000.00	2,677,800,000.00	2,641,437,134.47	2,641,437,134.47
11411	Contribución Telefonía Móvil Pro Seguridad Poblac	69,000,000.00	69,000,000.00	34,845,770.27	34,845,770.27
11412	Contribución Minería Pro Seguridad Poblacional	135,000,000.00	135,000,000.00	18,468,820.55	18,468,820.55
11413	Contribución Comidas Rápidas Pro Seguridad Pob	27,000,000.00	27,000,000.00	8,677,478.86	8,677,478.86
11414	Contribución Casinos y Máquinas Tragamonedas P	5,000,000.00	5,000,000.00	5,012,195.51	5,012,195.51
11415	Contribución Sector Cooperativo Pro Seguridad Po	29,700,000.00	29,700,000.00	16,980,606.94	16,980,606.94
11416	Ecotasa Sobre Importación Vehículos Usados	242,000,000.00	242,000,000.00	207,396,486.08	207,396,486.08



**REPÚBLICA DE HONDURAS**  
**ADMINISTRACIÓN CENTRAL**  
**ESTADO COMPARATIVO DE LOS IMPORTES PRESUPUESTADOS Y DEVENGADOS DE INGRESOS**



**DEL 01 DE ENERO AL 31 DE DICIEMBRE DE 2019**

**Secretaría de Finanzas**

(Valores en Lempiras)

Rubro de Ingreso	Nombre	Aprobado	Vigente	Devengado	Percibido
11417	Contribución Social del Sector Cooperativo	90,000,000.00	90,000,000.00	67,392,766.33	67,392,766.33
<b>115</b>	<b>IMPUESTO SOBRE LAS IMPORTACIONES</b>	<b>3,808,100,000.00</b>	<b>3,808,100,000.00</b>	<b>4,474,011,747.23</b>	<b>4,474,011,747.23</b>
11501	Importación Terrestre	1,700,000,000.00	1,700,000,000.00	2,232,199,499.42	2,232,199,499.42
11502	Importación Marítima	1,890,000,000.00	1,890,000,000.00	2,026,412,822.50	2,026,412,822.50
11503	Importación Aérea y Postal	218,100,000.00	218,100,000.00	215,399,425.31	215,399,425.31
<b>116</b>	<b>IMPUESTO A LOS BENEFICIOS EVENTUALES Y JUEGOS DE AZAR</b>	<b>18,200,000.00</b>	<b>18,200,000.00</b>	<b>17,706,768.35</b>	<b>17,706,768.35</b>
11601	Sobre Premios de Urna de Lotería Nacional	3,200,000.00	3,200,000.00	1,136,863.57	1,136,863.57
11602	Sobre Premios de Máquinas Tragamonedas	7,000,000.00	7,000,000.00	5,472,537.86	5,472,537.86
11603	Sobre Premios de Lotería Electrónica	8,000,000.00	8,000,000.00	11,097,366.92	11,097,366.92
<b>12</b>	<b>INGRESOS NO TRIBUTARIOS</b>	<b>3,803,044,741.00</b>	<b>4,370,114,764.00</b>	<b>3,751,203,231.57</b>	<b>3,751,203,231.57</b>
<b>121</b>	<b>TASAS</b>	<b>892,739,454.00</b>	<b>1,017,945,981.00</b>	<b>938,043,271.93</b>	<b>938,043,271.93</b>
12102	Control Migratorio	5,400,000.00	5,400,000.00	5,488,478.08	5,488,478.08
12103	Inspección de Vehículos	1,288,838.00	1,288,838.00	0.00	0.00
12104	Vehículos con Placa Extranjera	4,500,000.00	4,500,000.00	2,333,248.32	2,333,248.32
12105	Servicio de Recuperación Marina	5,289,329.00	5,289,329.00	8,605,237.41	8,605,237.41
12107	Marchamos	66,000,000.00	66,000,000.00	72,156,198.50	72,156,198.50
12108	Servicios Consulares	60,000,000.00	105,614,499.00	96,296,912.22	96,296,912.22
12109	Papeles de Aduana	32,700,000.00	32,700,000.00	34,327,987.40	34,327,987.40
12114	Papel Notarial	36,365,000.00	42,156,750.00	40,440,450.00	40,440,450.00
12115	Servicio de Protección a Vuelos Nacionales	32,400,000.00	35,878,134.00	30,282,163.44	30,282,163.44
12116	Inspecciones Geológicas y de Embarque	16,000,000.00	16,000,000.00	11,405,898.11	11,405,898.11
12117	Monitoreos Ambientales	4,000,000.00	4,224,437.00	2,803,085.77	2,803,085.77
12118	Registros Ley de Propiedad	0.00	0.00	26,673.00	26,673.00
12120	Servicios de Autenticas y Traducciones	17,900,000.00	26,771,919.00	20,025,030.58	20,025,030.58
12121	Emisión de Constancias, Certificaciones y Otros	97,711,162.00	103,152,581.00	108,496,021.74	108,496,021.74
12123	Conservación del Ambiente y Seguridad (Zolitur)	30,850,865.00	35,749,785.00	22,664,940.96	22,664,940.96
12124	Tasa por Llamada del Exterior (US\$0.03)	301,000,000.00	301,000,000.00	278,398,773.20	278,398,773.20
12126	Actos Administrativos	35,000,000.00	45,003,934.00	39,309,731.05	39,309,731.05
12199	Tasas Varias	146,334,260.00	187,215,775.00	164,982,442.15	164,982,442.15
<b>122</b>	<b>DERECHOS</b>	<b>837,278,954.00</b>	<b>945,765,013.00</b>	<b>926,525,655.19</b>	<b>926,525,655.19</b>
12201	Libreta Pasaporte	414,672,680.00	414,672,680.00	457,296,715.33	457,296,715.33
12202	Tarjeta Identidad de Marineros	48,192,780.00	48,192,780.00	37,030,987.63	37,030,987.63
12203	Registro Marcas de Fabricas	15,728,304.00	23,292,334.00	21,579,029.81	21,579,029.81
12204	Registro Patente de Invención	0.00	0.00	200.00	200.00
12205	Registro de Prestamistas	1,000,000.00	1,000,000.00	1,385,331.09	1,385,331.09
12206	Incorporación de Empresas Mercantiles	200,000.00	200,000.00	580,600.00	580,600.00
12207	Marina Mercante Nacional	5,948,320.00	5,948,320.00	4,269,991.31	4,269,991.31
12208	Licencia de Conducir	155,000,000.00	171,418,401.00	142,910,195.22	142,910,195.22
12209	Otras Licencias	79,000,000.00	96,625,818.00	88,616,411.29	88,616,411.29
12210	Licencias Agentes Navieros	200,000.00	200,000.00	400.00	400.00
12211	Permisos y Renovaciones Migratorias	53,600,000.00	53,600,000.00	36,717,567.44	36,717,567.44
12213	Registro Nacional de Armas	12,564,870.00	14,018,261.00	21,056,593.49	21,056,593.49
12217	Emisión y Reposición de Placas y Calcomanías	0.00	0.00	91,927.50	91,927.50
12218	Registro Nacional de las Personas	49,872,000.00	115,296,419.00	114,682,505.09	114,682,505.09
12219	Registro Derechos de Autor y Conexos	0.00	0.00	129,689.74	129,689.74
12299	Derechos Varios	1,300,000.00	1,300,000.00	177,510.25	177,510.25
<b>123</b>	<b>CANONES Y REGALIAS</b>	<b>990,800,000.00</b>	<b>1,008,572,157.00</b>	<b>1,031,614,444.02</b>	<b>1,031,614,444.02</b>
12301	Concesiones y Frecuencias Radioeléctricas	658,300,000.00	658,300,000.00	677,848,587.85	677,848,587.85
12302	Canon de Explotación de Petróleo	0.00	0.00	733.00	733.00
12304	Canon por Aprovechamiento de Aguas	2,500,000.00	2,787,260.00	2,627,096.66	2,627,096.66
12305	Concesión Aeropuerto	318,000,000.00	335,484,897.00	349,697,974.00	349,697,974.00
12306	Canon Territorial	12,000,000.00	12,000,000.00	1,440,052.51	1,440,052.51
<b>124</b>	<b>MULTAS</b>	<b>499,365,066.00</b>	<b>553,684,865.00</b>	<b>502,508,131.99</b>	<b>502,508,131.99</b>
12401	Multas Arancelarias de Importación	70,000,000.00	70,000,000.00	39,996,962.47	39,996,962.47
12403	Multas Consulares	0.00	0.00	298.40	298.40
12404	Comuta y Multas Judiciales	15,000,000.00	15,000,000.00	18,518,499.74	18,518,499.74
12405	Multa por Incumplimiento de Contratos	400,000.00	400,000.00	2,386,384.33	2,386,384.33
12409	Multas de Transporte	10,575,629.00	10,575,629.00	19,992,181.21	19,992,181.21
12410	Multas de Trabajo	8,000,000.00	8,000,000.00	6,455,641.40	6,455,641.40



**REPÚBLICA DE HONDURAS**  
**ADMINISTRACIÓN CENTRAL**  
**ESTADO COMPARATIVO DE LOS IMPORTES PRESUPUESTADOS Y DEVENGADOS DE INGRESOS**



**DEL 01 DE ENERO AL 31 DE DICIEMBRE DE 2019**

**Secretaría de Finanzas**

(Valores en Lempiras)

Rubro de Ingreso	Nombre	Aprobado	Vigente	Devengado	Percibido
12411	Sanciones de Marina Mercante	0.00	0.00	600.00	600.00
12412	Sanciones e Infracciones de Conatel	3,500,000.00	3,500,000.00	894,264.19	894,264.19
12413	Multas de Policia y Transito	33,000,000.00	78,664,252.00	151,706,145.10	151,706,145.10
12416	Multas por Infracciones a la Ley de Migración y Ext	30,465,066.00	30,465,066.00	57,388,181.18	57,388,181.18
12417	Sanciones por Ley General de Minería	6,000,000.00	6,000,000.00	3,347,872.29	3,347,872.29
12418	Multas Recargos e Intereses Aplicados Codigo Trib	58,000,000.00	58,000,000.00	60,887,431.15	60,887,431.15
12419	Multa Infracciones Ley de Propiedad Intelectual	0.00	0.00	5,579.30	5,579.30
12420	Sanciones por Precios de Transferencia	9,000,000.00	9,000,000.00	4,945,947.42	4,945,947.42
12499	Multas y Penas Varias	255,424,371.00	264,079,918.00	135,982,143.81	135,982,143.81
<b>128</b>	<b>OTROS NO TRIBUTARIOS</b>	<b>582,861,267.00</b>	<b>844,146,748.00</b>	<b>352,511,728.44</b>	<b>352,511,728.44</b>
12801	Ingresos por Subastas	1,900,000.00	6,266,279.00	10,721,138.86	10,721,138.86
12802	Reparos de Aduana	2,000,000.00	2,000,000.00	0.00	0.00
12804	Reparos Varios	18,900,000.00	22,437,096.00	28,926,590.28	28,926,590.28
12805	Dispensa de Edictos	300,000.00	300,000.00	3,500.00	3,500.00
12806	Devoluciones de Ejercicios Fiscales Anteriores por	157,500,000.00	157,500,000.00	58,835,959.65	58,835,959.65
12807	Compensación por Pérdida de Activos Muebles	100,000.00	100,000.00	389,505.37	389,505.37
12809	Subastas Aduaneras	623,400.00	3,648,426.00	10,951,768.29	10,951,768.29
12899	Otros no Tributarios	401,537,867.00	651,894,947.00	242,683,265.99	242,683,265.99
<b>15</b>	<b>VENTAS DE BIENES Y SERVICIOS DEL GOBIERNO GENERAL</b>	<b>742,318,568.00</b>	<b>824,575,142.00</b>	<b>670,225,463.19</b>	<b>670,225,463.19</b>
<b>151</b>	<b>VENTA DE BIENES</b>	<b>170,800,000.00</b>	<b>173,711,687.00</b>	<b>87,341,082.32</b>	<b>87,341,082.32</b>
15101	Venta de Impresos	3,400,000.00	4,253,656.00	2,704,595.21	2,704,595.21
15102	Venta de Materiales y Productos Agropecuarios	800,000.00	1,256,189.00	647,260.00	647,260.00
15104	Venta de Articulos y Materiales Diversos	166,600,000.00	168,201,842.00	83,950,855.71	83,950,855.71
15199	Venta de Bienes Varios	0.00	0.00	38,371.40	38,371.40
<b>152</b>	<b>VENTA DE SERVICIOS</b>	<b>571,518,568.00</b>	<b>650,863,455.00</b>	<b>582,884,380.87</b>	<b>582,884,380.87</b>
15203	Otros Servicios en Puertos	500,000.00	500,000.00	192,352.51	192,352.51
15204	Impresiones	63,794,292.00	63,794,292.00	58,886,635.36	58,886,635.36
15205	Servicios de Vigilancia a Empresas del Sector Privado	39,999,500.00	43,202,651.00	29,471,190.22	29,471,190.22
15206	Ingresos de Centros Hospitalarios	146,904,566.00	154,015,234.00	170,102,336.17	170,102,336.17
15207	Ingresos de Centros Educativos	6,996,116.00	12,606,116.00	8,605,147.92	8,605,147.92
15217	Venta de Servicios Varios Cesco	1,900,000.00	2,272,109.00	1,716,589.04	1,716,589.04
15218	Transporte de Datos HONDUTEL	139,424,094.00	197,690,144.00	123,637,596.86	123,637,596.86
15299	Venta de Servicios Varios	172,000,000.00	176,782,909.00	190,272,532.79	190,272,532.79
<b>17</b>	<b>RENTAS DE LA PROPIEDAD</b>	<b>1,185,604,861.00</b>	<b>1,192,891,387.00</b>	<b>1,093,369,804.61</b>	<b>1,093,369,804.61</b>
<b>172</b>	<b>INTERESES POR PRESTAMOS AL SECTOR PUBL</b>	<b>1,174,604,861.00</b>	<b>1,174,604,861.00</b>	<b>1,082,175,680.16</b>	<b>1,082,175,680.16</b>
17205	Intereses por Préstamos a Instituciones Públicas F	14,000,000.00	14,000,000.00	14,042,867.16	14,042,867.16
17206	Intereses por Préstamos a Empresas Públicas no F	1,160,604,861.00	1,160,604,861.00	1,068,132,813.00	1,068,132,813.00
<b>173</b>	<b>INTERESES POR DEPOSITOS</b>	<b>100,000.00</b>	<b>100,000.00</b>	<b>0.00</b>	<b>0.00</b>
17301	Intereses por Depositos Internos	100,000.00	100,000.00	0.00	0.00
<b>174</b>	<b>INTERESES POR TITULOS Y VALORES</b>	<b>0.00</b>	<b>0.00</b>	<b>1,059.00</b>	<b>1,059.00</b>
17403	Comisión por títulos y valores	0.00	0.00	1,059.00	1,059.00
<b>175</b>	<b>BENEFICIOS POR INVERSIONES EMPRESARIALE</b>	<b>200,000.00</b>	<b>200,000.00</b>	<b>0.00</b>	<b>0.00</b>
17501	Dividendos de Acciones	200,000.00	200,000.00	0.00	0.00
<b>176</b>	<b>ALQUILERES</b>	<b>10,700,000.00</b>	<b>17,986,526.00</b>	<b>11,194,124.45</b>	<b>11,194,124.45</b>
17601	Alquiler de Tierra y Terrenos	8,900,000.00	15,845,344.00	9,834,944.21	9,834,944.21
17603	Alquiler de Edificios, Locales e Instalaciones	1,400,000.00	1,741,182.00	1,355,130.24	1,355,130.24
17604	Alquiler de Equipos	100,000.00	100,000.00	0.00	0.00
17605	Otros Alquileres	300,000.00	300,000.00	4,050.00	4,050.00
<b>18</b>	<b>TRANSFERENCIAS Y DONACIONES CORRIENTES A INSTITUCIONES DEL SECTOR PUBLICO</b>	<b>105,000,000.00</b>	<b>162,023,295.00</b>	<b>168,070,602.49</b>	<b>168,070,602.49</b>
<b>181</b>	<b>TRANSFERENCIAS CORRIENTES DEL GOBIERNO</b>	<b>5,000,000.00</b>	<b>5,000,000.00</b>	<b>5,000,000.00</b>	<b>5,000,000.00</b>
18102	Transferencias Corrientes de Instituciones Descent	5,000,000.00	5,000,000.00	5,000,000.00	5,000,000.00



**REPÚBLICA DE HONDURAS**  
**ADMINISTRACIÓN CENTRAL**  
**ESTADO COMPARATIVO DE LOS IMPORTES PRESUPUESTADOS Y DEVENGADOS DE INGRESOS**



**DEL 01 DE ENERO AL 31 DE DICIEMBRE DE 2019**

**Secretaría de Finanzas**

(Valores en Lempiras)

Rubro de Ingreso	Nombre	Aprobado	Vigente	Devengado	Percibido
<b>182</b>	<b>TRANSFERENCIAS Y DONACIONES</b>	<b>0.00</b>	<b>57,023,295.00</b>	<b>63,070,602.49</b>	<b>63,070,602.49</b>
	<b>CORRIENTES</b>				
18204	Donaciones Corrientes de Organismos Internaciona	0.00	30,221,250.00	14,181,580.91	14,181,580.91
18205	Donaciones Corrientes de Gobiernos Extranjeros	0.00	26,802,045.00	48,889,021.58	48,889,021.58
<b>184</b>	<b>TRANSFERENCIAS Y DONACIONES</b>	<b>100,000,000.00</b>	<b>100,000,000.00</b>	<b>100,000,000.00</b>	<b>100,000,000.00</b>
	<b>CORRIENTES DE EMPRESAS</b>				
18402	Transferencias Corrientes de Empresas Publicas	100,000,000.00	100,000,000.00	100,000,000.00	100,000,000.00
<b>22</b>	<b>TRANSFERENCIAS Y DONACIONES DE CAPITAL</b>	<b>4,164,158,517.00</b>	<b>4,597,912,160.00</b>	<b>4,462,714,132.45</b>	<b>4,462,714,132.45</b>
<b>222</b>	<b>TRANSFERENCIAS Y DONACIONES DE CAPITAL DEL SECTOR EXTERNO</b>	<b>4,164,158,517.00</b>	<b>4,597,912,160.00</b>	<b>4,462,714,132.45</b>	<b>4,462,714,132.45</b>
22201	Transferencias de Capital de Organismos Internaci	0.00	0.00	164,734,079.54	164,734,079.54
22203	Transferencias de Capital Cuenta del Milenio (Gobi	0.00	0.00	2,533,771.23	2,533,771.23
22204	Donaciones de Capital de Organismos Internaciona	1,377,984,149.00	1,719,270,280.00	1,502,931,808.55	1,502,931,808.55
22205	Donaciones de Capital de Gobiernos Extranjeros	0.00	75,910,418.00	143,668,545.28	143,668,545.28
22206	Donaciones de Capital Cuenta del Milenio (Gobiern	33,538,835.00	37,974,923.00	35,047,503.71	35,047,503.71
22207	Donaciones de Capital de Alivio de Deuda-Club de	407,571,909.00	419,692,915.00	297,897,838.55	297,897,838.55
22208	Donaciones de Capital de Alivio de Deuda-HIPC (O	9,711,348.00	9,711,348.00	82,460,460.66	82,460,460.66
22209	Donaciones de Capital de Alivio de Deuda-MDRI (O	2,335,352,276.00	2,335,352,276.00	2,233,440,124.93	2,233,440,124.93
<b>23</b>	<b>DISMINUCION DE LA INVERSION FINANCIERA</b>	<b>20,000,000.00</b>	<b>20,000,000.00</b>	<b>20,653,062.74</b>	<b>20,653,062.74</b>
<b>234</b>	<b>RECUPERACION DE PRESTAMOS DE LARGO PLAZO</b>	<b>20,000,000.00</b>	<b>20,000,000.00</b>	<b>20,653,062.74</b>	<b>20,653,062.74</b>
23401	Recuperación de Préstamos de Largo Plazo al Sec	0.00	0.00	514,819.84	514,819.84
23405	Recuperación de Préstamos de Largo Plazo a Insti	20,000,000.00	20,000,000.00	20,133,142.90	20,133,142.90
23406	Recuperación de Préstamos de Largo Empresas P	0.00	0.00	5,100.00	5,100.00
<b>31</b>	<b>ENDEUDAMIENTO PUBLICO</b>	<b>21,549,347,670.00</b>	<b>21,549,347,670.00</b>	<b>22,272,282,650.16</b>	<b>22,272,282,650.16</b>
<b>312</b>	<b>COLOCACION DE TITULOS Y VALORES A LARGO</b>	<b>21,549,347,670.00</b>	<b>21,549,347,670.00</b>	<b>22,272,282,650.16</b>	<b>22,272,282,650.16</b>
31201	Colocación de Títulos y Valores de la Deuda Intern	21,549,347,670.00	21,549,347,670.00	22,272,282,650.16	22,272,282,650.16
<b>32</b>	<b>OBTENCION DE PRESTAMOS</b>	<b>12,373,071,795.00</b>	<b>12,373,071,795.00</b>	<b>15,186,553,961.49</b>	<b>15,186,553,961.49</b>
<b>322</b>	<b>OBTENCION DE PRESTAMOS A LARGO PLAZO</b>	<b>9,829,788,795.00</b>	<b>9,829,788,795.00</b>	<b>6,322,650,061.49</b>	<b>6,322,650,061.49</b>
32208	Obtención de Préstamos del Sector Externo a Larg	9,829,788,795.00	9,829,788,795.00	6,322,650,061.49	6,322,650,061.49
<b>323</b>	<b>OBTENCIÓN DE PRESTAMOS SECTORIALES A LA</b>	<b>2,543,283,000.00</b>	<b>2,543,283,000.00</b>	<b>8,863,903,900.00</b>	<b>8,863,903,900.00</b>
32308	Obtención de Préstamos Sectoriales del Sector Ext	2,543,283,000.00	2,543,283,000.00	8,863,903,900.00	8,863,903,900.00
<b>TOTAL GENERAL :</b>		<b>152,356,832,593.00</b>	<b>153,547,518,055.00</b>	<b>152,248,001,447.47</b>	<b>152,248,001,447.47</b>





**REPÚBLICA DE HONDURAS**  
**ADMINISTRACIÓN CENTRAL**  
**ESTADO COMPARATIVO DE LOS IMPORTES PRESUPUESTADOS Y DEVENGADOS DE GASTOS**



DEL 01 DE ENERO AL 31 DE DICIEMBRE DE 2019

Secretaría de Finanzas

(Valores en Lempiras)

Objeto de Gasto	Descripción	Aprobado	vigente	Devengado	Pagado
<b>100</b>	<b>SERVICIOS PERSONALES</b>	<b>49,781,966,262.00</b>	<b>49,637,326,530.00</b>	<b>49,244,311,409.10</b>	<b>46,218,682,263.02</b>
<b>110</b>	<b>PERSONAL PERMANENTE</b>	<b>44,602,008,862.00</b>	<b>44,296,744,382.00</b>	<b>44,160,356,643.72</b>	<b>41,170,460,166.89</b>
11100	Sueldos Básicos	15,521,505,778.00	15,240,925,165.00	15,169,713,081.20	15,165,874,821.42
11210	Sueldos Básico Docentes	7,412,559,725.00	8,258,513,285.00	8,257,376,713.41	8,257,354,030.64
11220	Sueldos Básicos Docentes Administrativos	670,294,155.00	738,574,734.00	738,490,270.73	738,490,270.73
11400	Adicionales	8,156,081,232.00	7,304,093,836.00	7,284,018,886.49	7,284,018,886.49
11510	Decimotercer Mes	1,290,195,740.00	1,257,842,697.00	1,252,150,661.33	1,252,135,414.34
11520	Decimocuarto Mes	1,290,018,766.00	1,236,082,725.00	1,230,420,846.10	1,230,414,995.03
11530	Decimotercer Mes Docentes	1,223,498,730.00	1,292,577,456.00	1,292,577,372.01	1,292,558,173.95
11540	Decimotercer Mes Docentes Administrativos	730,237.00	0.00	0.00	0.00
11550	Decimocuarto Mes Docentes	1,223,498,730.00	1,292,817,426.00	1,291,498,134.89	1,291,493,851.89
11560	Decimocuarto Mes Docentes Administrativos	371,987.00	0.00	0.00	0.00
11600	Complementos	2,020,493,207.00	1,923,945,747.00	1,915,352,542.10	1,915,186,820.37
11710	Contribuciones al Instituto Nacional de Jubilaciones y Pensiones de los Empleados y Funcionarios del	1,273,761,332.00	1,192,658,193.00	1,177,501,210.28	885,399,748.00
11720	Contribuciones al Instituto Nacional de Previsión del Magisterio	2,276,464,067.00	2,282,422,553.00	2,281,629,738.09	3,698,887.40
11731	Contribuciones al Instituto de Previsión Militar - Cuota Patronal	738,987,496.00	717,171,993.00	717,171,982.45	560,819,807.74
11732	Contribuciones al Instituto de Previsión Militar - Régimen de Riesgos Especiales	484,286,079.00	469,103,895.00	469,103,879.84	338,879,200.05
11733	Contribuciones al Instituto de Previsión Militar - Reserva Laboral	491,106,492.00	486,504,152.00	486,504,141.73	357,298,769.81
11734	Contribuciones al Hospital Militar	14,124,101.00	14,124,101.00	14,124,101.00	14,124,101.00
11750	Contribuciones para Seguro Social	512,629,222.00	588,272,639.00	581,780,764.70	581,770,070.66
11760	Contribuciones al Instituto Nacional de Formación Profesional	1,401,786.00	1,113,785.00	942,317.37	942,317.37
<b>120</b>	<b>PERSONAL NO PERMANENTE</b>	<b>4,526,165,939.00</b>	<b>4,302,530,912.00</b>	<b>4,199,059,378.70</b>	<b>4,176,756,361.05</b>
12100	Sueldos Básicos	2,818,716,649.00	2,842,835,864.00	2,774,486,803.20	2,769,886,183.56
12200	Jornales	523,072,633.00	544,043,253.00	543,429,905.17	543,429,905.17
12300	Adicionales	37,316,062.00	1,072,678.00	915,830.29	915,830.29
12410	Decimotercer Mes	259,561,983.00	279,577,687.00	267,931,654.31	267,823,258.17
12420	Decimocuarto Mes	258,911,343.00	247,524,068.00	241,537,582.98	241,503,445.48
12510	Contribuciones al Instituto Nacional de Jubilaciones y Pensiones de los Empleados y Funcionarios del	128,000.00	128,000.00	0.00	0.00
12520	Contribuciones al Instituto Nacional de Previsión del Magisterio	81,760,000.00	84,347,321.00	84,347,215.09	66,790,915.40
12550	Contribuciones para Seguro Social	126,624,389.00	132,811,612.00	122,069,854.67	122,066,289.99
12560	Contribuciones al Instituto Nacional de Formación Profesional	184,454.00	177,054.00	87,452.60	87,452.60
12910	Contratos Especiales	419,890,426.00	170,013,375.00	164,253,080.39	164,253,080.39
<b>130</b>	<b>Asignaciones Familiares</b>	<b>85,900.00</b>	<b>85,900.00</b>	<b>85,900.00</b>	<b>85,900.00</b>
13000	Asignaciones Familiares	85,900.00	85,900.00	85,900.00	85,900.00
<b>140</b>	<b>RETRIBUCIONES EXTRAORDINARIAS</b>	<b>274,964,839.00</b>	<b>317,461,162.00</b>	<b>307,690,991.28</b>	<b>306,856,725.20</b>
14100	Horas Extraordinarias	25,585,976.00	33,847,599.00	31,725,008.18	31,716,885.14
14200	Gastos de Representación en el Exterior	231,467,864.00	268,353,815.00	261,908,068.44	261,802,425.40
14300	Gastos de Representación en el País	17,910,999.00	15,259,748.00	14,057,914.66	13,337,414.66
<b>150</b>	<b>ASISTENCIA SOCIAL AL PERSONAL</b>	<b>6,743,471.00</b>	<b>5,513,149.00</b>	<b>4,143,493.04</b>	<b>3,458,281.12</b>
15100	Seguro de Riesgo de Trabajo	3,500,000.00	1,760,799.00	685,211.92	0.00
15900	Otras Asistencia Social al Personal	3,243,471.00	3,752,350.00	3,458,281.12	3,458,281.12
<b>160</b>	<b>Beneficios y Compensaciones</b>	<b>371,997,251.00</b>	<b>714,991,025.00</b>	<b>572,975,002.36</b>	<b>561,064,828.76</b>
16100	Beneficios	466,000.00	0.00	0.00	0.00
16200	Compensaciones	371,531,251.00	714,991,025.00	572,975,002.36	561,064,828.76
<b>200</b>	<b>SERVICIOS NO PERSONALES</b>	<b>7,611,401,466.00</b>	<b>7,531,883,767.00</b>	<b>6,846,662,577.22</b>	<b>6,612,323,682.03</b>
<b>210</b>	<b>SERVICIOS BASICOS</b>	<b>1,014,374,235.00</b>	<b>1,071,887,629.00</b>	<b>1,045,151,328.20</b>	<b>967,309,497.32</b>
21110	Suministro De Energía EléCtrica	776,164,011.00	843,323,944.00	823,660,842.61	764,433,067.11
21120	EnergíA EléCtrica Para Reventa	50,000.00	50,000.00	50,000.00	50,000.00
21200	Agua	170,725,397.00	172,734,759.00	170,939,572.45	158,648,626.70
21300	Gas	167,890.00	167,204.00	155,463.77	155,463.77
21410	Correo Postal	6,364,366.00	6,467,477.00	5,483,661.24	4,757,059.57
21420	Telefonía Fija	47,542,040.00	42,928,513.00	39,402,492.92	33,805,984.96
21430	Telefonía Celular	7,598,031.00	6,126,632.00	5,371,320.21	5,371,320.21
21440	Télex y Telefax	5,762,500.00	89,100.00	87,975.00	87,975.00
<b>220</b>	<b>ALQUILERES Y DERECHOS SOBRE BIENES INTANGIBLES</b>	<b>340,689,817.00</b>	<b>321,327,807.00</b>	<b>302,041,809.70</b>	<b>289,467,400.44</b>
22100	Alquiler de Edificios, Viviendas y Locales	168,332,028.00	199,542,752.00	183,866,866.59	182,127,798.61
22210	Alquiler de Equipos y Maquinarias de Producción	1,863,661.00	756,550.00	750,387.99	750,387.99



**REPÚBLICA DE HONDURAS**  
**ADMINISTRACIÓN CENTRAL**  
**ESTADO COMPARATIVO DE LOS IMPORTES PRESUPUESTADOS Y DEVENGADOS DE GASTOS**



DEL 01 DE ENERO AL 31 DE DICIEMBRE DE 2019

Secretaría de Finanzas

(Valores en Lempiras)

Objeto de Gasto	Descripción	Aprobado	vigente	Devengado	Pagado
22220	Alquiler de Equipos de Transporte, Tracción y Elevación	124,599,041.00	72,907,806.00	72,684,602.92	62,546,222.54
22230	Alquiler de Equipos Sanitarios y de Laboratorio	220,000.00	229,773.00	189,047.19	189,047.19
22250	Alquiler de Equipo para Computación	712,000.00	2,624,124.00	1,924,081.56	1,924,081.56
22260	Alquiler de Equipo de Oficina y Muebles	10,968,030.00	10,311,960.00	9,912,444.74	9,328,727.84
22270	Alquiler de Equipos de Comunicación	1,160,131.00	2,574,318.00	1,672,692.12	1,559,448.12
22300	Alquiler de Tierras y Terrenos	1,831,887.00	4,232,709.00	3,960,028.18	3,960,028.18
22400	Derechos sobre Bienes Intangibles	25,017,126.00	22,348,225.00	22,343,650.68	22,343,650.68
22900	Otros Alquileres	5,985,913.00	5,799,590.00	4,738,007.73	4,738,007.73
<b>230</b>	<b>MANTENIMIENTO, REPARACIONES Y LIMPIEZA</b>	<b>527,529,448.00</b>	<b>533,863,827.00</b>	<b>459,651,859.40</b>	<b>423,749,999.56</b>
23100	Mantenimiento y Reparación de Edificios y Locales	126,568,645.00	91,651,500.00	62,955,348.97	59,717,627.06
23200	Mantenimiento y Reparación de Equipos y Medios de Transporte	82,498,504.00	97,736,355.00	85,200,927.69	75,663,346.79
23310	Mantenimiento y Reparación de Equipos y Maquinarias de Producción	6,118,379.00	2,526,613.00	2,311,496.94	2,311,496.94
23320	Mantenimiento y Reparación de Equipos de Tracción y Elevación	4,378,489.00	11,717,883.00	11,157,340.40	11,100,300.40
23330	Mantenimiento y Reparación de Equipos Sanitarios y de Laboratorio	8,459,584.00	7,084,563.00	4,470,408.10	4,249,935.70
23350	Mantenimiento y Reparación de Equipo para Computación	47,196,487.00	41,320,726.00	32,628,103.98	29,320,181.57
23360	Mantenimiento y Reparación de Equipo de Oficina y Muebles	18,692,489.00	18,456,334.00	13,801,294.61	12,809,401.57
23370	Mantenimiento y Reparación de Equipos de Comunicación	4,366,341.00	2,011,655.00	1,598,157.26	1,485,390.43
23390	Mantenimiento y Reparación de Otros Equipos	13,585,424.00	13,837,657.00	9,480,603.27	8,192,046.86
23400	Mantenimiento y Reparación de Obras Civiles e Instalaciones Varias	58,553,972.00	36,867,030.00	34,571,044.81	34,190,616.57
23500	Limpieza, Aseo y Fumigación	117,599,816.00	166,202,432.00	161,658,037.70	145,007,204.46
23600	Mantenimiento de Sistemas Informáticos	39,511,318.00	44,451,079.00	39,819,095.67	39,702,451.21
<b>240</b>	<b>SERVICIOS PROFESIONALES</b>	<b>3,547,809,202.00</b>	<b>3,043,995,591.00</b>	<b>2,629,980,931.19</b>	<b>2,615,851,747.99</b>
24110	Sangres y Componentes	41,394,219.00	51,239,975.00	45,933,177.00	45,933,177.00
24120	Servicios de Hemodialisis	368,410,416.00	717,429,134.00	717,429,132.74	716,020,608.74
24130	Servicios Médicos	21,551,362.00	20,794,471.00	12,404,528.44	12,404,528.44
24200	Estudios, Investigaciones y Análisis de Factibilidad	736,297,548.00	297,800,580.00	225,060,927.15	224,366,462.15
24300	Servicios Jurídicos	31,716,204.00	28,068,606.00	24,624,297.35	24,624,297.35
24400	Servicios de Contabilidad y Auditoría	80,738,732.00	130,702,914.00	124,453,907.11	123,736,854.52
24500	Servicios de Capacitación	375,326,278.00	421,641,294.00	392,837,577.41	390,669,070.51
24600	Servicios de Informática y Sistemas Computarizados	119,221,226.00	78,898,340.00	69,820,378.19	69,820,377.73
24710	Servicios De Consultoría De Gestión Administrativa Y Financiera	1,511,901,699.00	1,104,664,086.00	843,410,606.16	834,269,971.91
24720	Servicios de Consultoría de Monitoreo y Evaluación	261,251,518.00	192,756,191.00	174,006,399.64	174,006,399.64
<b>250</b>	<b>SERVICIOS COMERCIALES Y FINANCIEROS</b>	<b>822,765,367.00</b>	<b>930,471,947.00</b>	<b>867,497,463.23</b>	<b>853,726,696.56</b>
25100	Servicio de Transporte	32,770,721.00	44,227,835.00	37,703,511.40	34,448,071.41
25200	Servicio de Almacenamiento	73,500.00	333,730.00	144,621.95	139,502.52
25300	Servicio de Imprenta, Publicaciones y Reproducciones	90,908,635.00	148,209,689.00	127,732,086.63	122,908,657.17
25400	Primas y Gastos de Seguro	268,325,750.00	294,352,903.00	283,241,345.71	280,456,227.03
25500	Comisiones y Gastos Bancarios	291,576,030.00	309,505,419.00	302,318,371.92	301,958,429.92
25600	Publicidad y Propaganda	30,302,032.00	25,775,610.00	25,760,496.12	25,760,496.12
25700	Servicio de Internet	92,189,242.00	90,703,206.00	73,957,873.17	72,881,717.70
25900	Otros Servicios Comerciales y Financieros	16,619,457.00	17,363,555.00	16,639,156.33	15,173,594.69
<b>260</b>	<b>PASAJES Y VIATICOS</b>	<b>654,094,912.00</b>	<b>393,943,959.00</b>	<b>350,452,800.21</b>	<b>344,422,770.28</b>
26110	Pasajes Nacionales	234,378,403.00	20,075,817.00	16,946,528.14	16,797,037.61
26120	Pasajes al Exterior	58,042,372.00	51,863,605.00	45,815,578.62	45,348,991.19
26210	Viáticos Nacionales	287,540,723.00	260,227,840.00	234,696,789.08	231,270,850.56
26220	Viáticos al Exterior	74,133,414.00	61,776,697.00	52,993,904.37	51,005,890.92
<b>270</b>	<b>IMPUESTOS, DERECHOS, TASAS Y GASTOS JUDICIALES</b>	<b>483,926,826.00</b>	<b>1,008,180,490.00</b>	<b>985,109,038.69</b>	<b>922,040,583.17</b>
27111	Impuesto sobre la Renta de Personas Jurídicas	729,000.00	706,000.00	106,000.00	106,000.00
27114	Impuesto Sobre Venta- 15%	13,169,970.00	38,038,702.00	35,427,519.39	31,249,646.13
27115	Impuesto Sobre Venta- 18%	14,280.00	14,280.00	14,280.00	14,280.00
27121	Impuesto sobre Industria,	0.00	120,035.00	120,035.00	120,035.00
27122	Impuesto sobre Bienes Inmuebles	754,200.00	523,040.00	520,948.46	520,948.46
27129	Impuestos Municipales Varios	777,035.00	338,342.00	319,046.65	234,619.17
27210	Tasas	30,159,827.00	29,278,814.00	25,614,733.36	25,614,586.52
27220	Derechos	2,450,560.00	1,587,566.00	1,395,202.74	1,395,202.74
27300	Multas y Recargos	745,738.00	356,214.00	101,213.49	101,213.49



REPÚBLICA DE HONDURAS  
ADMINISTRACIÓN CENTRAL



ESTADO COMPARATIVO DE LOS IMPORTES PRESUPUESTADOS Y DEVENGADOS DE GASTOS

DEL 01 DE ENERO AL 31 DE DICIEMBRE DE 2019

Secretaría de Finanzas

(Valores en Lempiras)

Objeto de Gasto	Descripción	Aprobado	vigente	Devengado	Pagado
27500	Gastos Judiciales	435,126,216.00	937,217,497.00	921,490,059.60	862,684,051.66
<b>290</b>	<b>OTROS SERVICIOS NO PERSONALES</b>	<b>220,211,659.00</b>	<b>228,212,517.00</b>	<b>206,777,346.60</b>	<b>195,754,986.71</b>
29100	Ceremonial y Protocolo	97,949,452.00	103,549,105.00	91,330,083.24	83,088,843.74
29200	Servicios de Vigilancia	121,368,078.00	123,763,618.00	114,872,710.39	112,456,590.00
29300	Actuaciones Deportivas	238,461.00	153,241.00	8,000.00	8,000.00
29400	Actuaciones Artísticas	655,668.00	746,553.00	566,552.97	201,552.97
<b>300</b>	<b>MATERIALES Y SUMINISTROS</b>	<b>4,679,986,358.00</b>	<b>4,293,071,375.00</b>	<b>3,958,242,144.79</b>	<b>3,669,030,856.09</b>
<b>310</b>	<b>ALIMENTOS, PRODUCTOS AGROPECUARIOS Y FORESTALES</b>	<b>1,400,107,470.00</b>	<b>1,493,444,342.00</b>	<b>1,453,967,059.24</b>	<b>1,358,329,373.39</b>
31110	Productos Alimenticios Y Bebidas	1,372,570,169.00	1,468,708,885.00	1,430,833,551.75	1,335,418,711.98
31200	Alimentos para Animales	18,119,883.00	16,811,627.00	16,062,521.26	16,062,521.26
31300	Productos Pecuarios	2,200,000.00	1,045,000.00	1,045,000.00	1,045,000.00
31410	Productos Agrícolas	350,000.00	155,276.00	155,275.11	155,275.11
31420	Productos Forestales	2,991,270.00	3,398,160.00	2,809,176.00	2,809,176.00
31500	Madera, Corcho y sus Manufacturas	3,876,148.00	3,325,394.00	3,061,535.12	2,838,689.04
<b>320</b>	<b>TEXTILES Y VESTUARIO</b>	<b>174,536,669.00</b>	<b>178,526,220.00</b>	<b>162,164,104.12</b>	<b>148,377,755.09</b>
32100	Hilados y Telas	70,606,419.00	67,476,457.00	64,852,489.48	62,726,448.32
32200	Confecciones Textiles	10,512,859.00	10,910,613.00	10,565,359.42	9,293,741.71
32310	Prendas de Vestir	70,133,676.00	85,090,597.00	72,809,941.02	64,136,988.87
32320	Materiales y Accesorios para Costura	1,038,090.00	948,871.00	912,852.00	912,852.00
32400	Calzados	22,245,625.00	14,099,682.00	13,023,462.20	11,307,724.19
<b>330</b>	<b>PRODUCTOS DE PAPEL, CARTÓN E IMPRESOS</b>	<b>179,318,797.00</b>	<b>143,101,942.00</b>	<b>94,573,372.81</b>	<b>88,350,796.45</b>
33100	Productos De Papel Y Cartón	112,174,386.00	91,338,164.00	57,599,533.62	54,230,197.21
33300	Productos de Artes Gráficas	54,381,180.00	47,418,458.00	32,927,040.08	30,468,207.07
33500	Libros, Revistas y Periódicos	7,439,550.00	2,800,528.00	2,637,431.33	2,590,026.42
33600	Textos de Enseñanza	4,976,569.00	1,427,267.00	1,382,266.75	1,039,318.75
33700	Especies Timbradas y Valores	347,112.00	117,525.00	27,101.03	23,047.00
<b>340</b>	<b>CUEROS, PIELS Y SUS PRODUCTOS</b>	<b>92,491,080.00</b>	<b>75,331,003.00</b>	<b>70,428,068.30</b>	<b>68,986,312.38</b>
34100	Cueros y Pielés	22,331,033.00	21,611,609.00	21,502,341.28	21,498,782.03
34300	Artículos de Caucho	4,338,896.00	3,975,263.00	3,662,239.35	3,659,847.35
34400	Llantas y Cámaras de Aire	65,821,151.00	49,744,131.00	45,263,487.67	43,827,683.00
<b>350</b>	<b>PRODUCTOS QUÍMICOS, FARMACEUTICOS, COMBUSTIBLES Y LUBRICANTES</b>	<b>1,573,927,362.00</b>	<b>1,333,643,957.00</b>	<b>1,245,892,672.66</b>	<b>1,180,898,073.59</b>
35100	Productos Químicos	31,552,264.00	10,823,491.00	9,139,699.54	8,890,167.69
35210	Productos Farmacéuticos y Medicinales Varios	225,738,844.00	131,829,247.00	114,175,659.64	111,989,029.19
35220	Vacunas	319,666,633.00	350,894,977.00	338,124,868.75	312,454,215.61
35230	Antirretrovirales	56,424,378.00	0.00	0.00	0.00
35240	Anticonceptivos	28,531,639.00	0.00	0.00	0.00
35251	Reactivos	89,213,115.00	82,201,130.00	71,784,057.26	62,647,825.18
35252	Reactivos VIH/SIDA	12,343,464.00	5,074,359.00	4,719,048.02	4,679,285.04
35260	Oxígeno Médico	42,265,537.00	40,899,464.00	39,683,497.65	39,683,497.65
35270	Vendaje para Fracturas y Otros	13,604,996.00	13,606,459.00	10,807,864.71	10,794,361.21
35300	Abonos y Fertilizantes	3,061,922.00	2,573,841.00	1,673,839.88	1,673,839.88
35400	Insecticidas, Fumigantes y Otros	16,685,498.00	2,921,336.00	1,501,145.98	1,500,902.56
35500	Tintas, Pinturas y Colorantes	18,088,047.00	11,244,438.00	9,500,098.97	9,001,670.43
35610	Gasolina	126,961,296.00	114,923,469.00	110,549,406.08	109,281,275.64
35620	Diesel	410,117,681.00	405,628,136.00	386,650,096.36	370,322,341.79
35630	Kerosén	278,255.00	272,718.00	272,562.72	272,562.72
35640	Gas LPG	13,815,327.00	12,396,620.00	11,836,750.32	10,308,577.87
35650	Aceites y Grasas Lubricantes	33,657,129.00	27,102,173.00	24,918,876.99	23,614,843.62
35700	Específicos Veterinarios y Productos Varios para Animales	14,560,139.00	14,256,949.00	13,541,827.54	11,658,628.54
35800	Productos de Material Plástico	89,084,281.00	88,964,085.00	81,405,977.44	78,352,405.09
35910	Productos Explosivos y de Pirotecnia	1,539,400.00	853,073.00	853,073.00	853,073.00
35920	Productos Fotoquímicos	16,181,110.00	11,974,891.00	10,399,269.95	9,447,566.46
35930	Productos Químicos de Uso Personal	10,556,407.00	5,203,101.00	4,355,051.86	3,472,004.42
<b>360</b>	<b>PRODUCTOS METÁLICOS</b>	<b>47,377,258.00</b>	<b>38,143,098.00</b>	<b>30,499,979.59</b>	<b>29,228,074.17</b>
36100	Productos Ferrosos	14,595,119.00	16,535,494.00	13,986,893.56	13,376,034.23
36400	Herramientas Menores	15,168,784.00	8,419,439.00	5,552,450.13	5,120,227.93
36930	Elementos de Ferrería	17,613,355.00	13,188,165.00	10,960,635.90	10,731,812.01
<b>370</b>	<b>PRODUCTOS MINERALES NO METÁLICOS</b>	<b>13,576,523.00</b>	<b>11,827,184.00</b>	<b>10,970,840.30</b>	<b>10,509,166.15</b>
37100	Productos De Cemento, Asbesto, Yeso Y Otros	5,915,484.00	4,753,249.00	4,378,971.34	4,038,750.45
37200	Productos de Vidrio	1,819,129.00	1,198,223.00	906,985.43	906,985.28
37300	Productos Con Propiedades Aislantes	575,353.00	384,697.00	324,694.69	324,694.69
37400	Productos Abrasivos	1,089,429.00	53,376.00	37,327.59	33,577.95



**REPÚBLICA DE HONDURAS**  
**ADMINISTRACIÓN CENTRAL**  
**ESTADO COMPARATIVO DE LOS IMPORTES PRESUPUESTADOS Y DEVENGADOS DE GASTOS**



**DEL 01 DE ENERO AL 31 DE DICIEMBRE DE 2019**

**Secretaría de Finanzas**

(Valores en Lempiras)

Objeto de Gasto	Descripción	Aprobado	vigente	Devengado	Pagado
37500	Minerales Metalíferos	2,609,691.00	4,169,769.00	4,138,725.38	4,043,445.28
37600	Petróleo Crudo	2,000.00	0.00	0.00	0.00
37800	Piedra, Arcilla Y Arena	1,325,137.00	1,267,490.00	1,184,135.87	1,161,712.50
37900	Otros Productos Minerales No Metálicos	240,300.00	380.00	0.00	0.00
<b>380</b>	<b>MATERIAL DE DEFENSA Y SEGURIDAD</b>	<b>19,849,131.00</b>	<b>28,325,820.00</b>	<b>25,527,943.62</b>	<b>25,407,535.21</b>
38100	Material De Defensa Y Seguridad	19,849,131.00	28,325,820.00	25,527,943.62	25,407,535.21
<b>390</b>	<b>OTROS MATERIALES Y SUMINISTROS</b>	<b>1,178,802,068.00</b>	<b>990,727,809.00</b>	<b>864,218,104.15</b>	<b>758,943,769.66</b>
39100	Elementos de Limpieza y Aseo Personal	57,064,469.00	45,149,635.00	37,895,476.25	35,936,668.78
39200	Útiles de Escritorio, Oficina y Enseñanza	305,869,243.00	322,635,517.00	271,509,216.87	231,041,823.53
39300	Útiles y Materiales Eléctricos	50,880,422.00	21,244,613.00	14,071,891.77	13,125,894.11
39400	Utensilios de Cocina y Comedor	20,962,510.00	12,202,728.00	11,478,031.77	11,349,233.90
39510	Instrumental Médico Quirúrgico Menor	23,495,070.00	48,379,365.00	43,471,082.11	41,362,813.81
39520	Instrumental y Material para Laboratorio	23,669,258.00	22,345,117.00	18,575,160.70	15,200,638.28
39530	Material Médico Quirúrgico Menor	55,198,644.00	54,203,580.00	40,915,077.92	32,751,006.78
39540	Otro Instrumental, Accesorios y Material Médico	79,801,728.00	82,573,421.00	64,990,447.67	54,492,604.26
39550	Instrumental Médico Odontológico	4,337,730.00	3,228,882.00	2,708,145.68	1,776,654.73
39560	Materiales y Suministros Odontológicos	16,583,658.00	10,207,217.00	8,483,010.15	6,312,022.34
39600	Repuestos y Accesorios	536,479,335.00	365,986,453.00	347,657,292.70	313,205,934.58
39800	Útiles Deportivos, Recreativos y de Rescate	4,460,001.00	2,571,281.00	2,463,270.56	2,388,474.56
<b>400</b>	<b>BIENES CAPITALIZABLES</b>	<b>9,372,926,818.00</b>	<b>8,299,253,094.00</b>	<b>7,700,160,676.78</b>	<b>7,083,302,382.88</b>
<b>410</b>	<b>BIENES PREEXISTENTES</b>	<b>384,349,130.00</b>	<b>200,182,333.00</b>	<b>183,825,529.00</b>	<b>165,344,561.40</b>
41110	Para Construcción de Bienes en Dominio Privado	95,263,144.00	41,270,174.00	33,169,174.00	32,170,174.00
41120	Para Construcción de Bienes en Dominio Público	117,961,690.00	61,907,627.00	56,220,857.35	52,352,690.26
41130	Tierras, Predios y Solares	108,953,034.00	20,462,348.00	20,462,347.27	20,212,347.28
41210	Edificios y Locales	313,087.00	59,889,692.00	59,573,845.65	57,698,654.28
41240	Instalaciones Varias	61,858,175.00	16,652,492.00	14,399,304.73	2,910,695.58
<b>420</b>	<b>MAQUINARIA Y EQUIPO</b>	<b>1,075,662,567.00</b>	<b>1,358,834,541.00</b>	<b>1,179,691,642.54</b>	<b>1,048,770,028.75</b>
42110	Muebles Varios de Oficina	117,462,917.00	52,380,092.00	43,406,156.39	41,373,722.48
42120	Equipos Varios de Oficina	56,427,837.00	47,593,561.00	42,623,907.33	39,477,284.89
42130	Muebles para Alojamiento Colectivo	10,506,109.00	15,698,008.00	14,985,270.87	13,914,270.42
42140	Electrodomésticos	15,265,131.00	12,263,800.00	9,358,425.20	7,901,578.56
42210	Máquinas y Equipo de Construcción	22,000,430.00	27,534.00	27,534.00	0.00
42220	Maquinaria y Equipo de Producción Agropecuaria y Forestal	2,670,250.00	275,233,809.00	270,904,324.24	270,324,929.31
42230	Maquinaria de Industria Manufacturera	210,000.00	9,079,170.00	9,072,169.27	9,072,169.27
42240	Maquinaria y Equipo de Producción de Bienes	2,000,000.00	53,448.00	0.00	0.00
42250	Maquinaria y Equipo de Imprenta	60,500,000.00	58,000,000.00	58,000,000.00	32,009,379.08
42260	Maquinaria y Equipo para Producción Electrónica, Carpintería y Mecánica	2,247,500.00	577,908.00	571,107.60	571,107.60
42270	Maquinaria y Equipo de Producción de Servicio (Agua, Luz, Teléfono etc)	5,323,050.00	5,132,096.00	2,949,201.21	2,834,546.21
42280	Maquinaria y Equipo de Minería y Aparatos para Exploración Geofísica	520,000.00	520,000.00	0.00	0.00
42310	Equipo de Transporte Terrestre para Personas	181,660,077.00	159,662,124.00	131,676,761.11	122,127,613.57
42330	Embarcaciones Marítimas	3,600,000.00	5,716,000.00	5,716,000.00	5,716,000.00
42340	Equipo de Elevación y Tracción	1,714,362.00	276,839.00	219,688.80	219,688.80
42350	Equipo de Transporte Auxiliar	7,500,000.00	8,516,600.00	8,516,600.00	8,516,600.00
42410	Equipo Médico, Sanitario, Hospitalario e Instrumental	174,087,716.00	156,501,566.00	77,118,687.95	68,715,885.47
42420	Equipo de Laboratorio Médico	25,421,551.00	43,087,686.00	39,212,865.48	36,175,412.51
42430	Equipo de Laboratorio no Médico	200,000.00	1,360,757.00	1,129,816.42	177,675.00
42510	Equipo de Comunicación	101,693,132.00	56,818,142.00	52,877,702.62	40,993,225.44
42520	Equipo de Señalamiento	26,607,463.00	3,429,332.00	2,829,840.30	2,829,840.30
42600	Equipos para Computación	181,905,926.00	385,197,549.00	364,735,910.18	326,729,806.25
42710	Muebles y Equipos Educativos	63,795,066.00	42,656,742.00	26,470,556.23	8,101,577.51
42720	Equipos Recreativos y Deportivos	3,935,457.00	4,145,186.00	3,711,207.15	1,632,419.75
42800	Herramientas Mayores	7,608,593.00	13,141,335.00	11,844,819.19	9,353,410.33
42900	Equipos para Electrificación (Medidores, Transformadores y Postes)	800,000.00	1,765,257.00	1,733,091.00	1,886.00
<b>430</b>	<b>LIBROS, REVISTAS Y OTROS ELEMENTOS COLECCIONABLES</b>	<b>175,000.00</b>	<b>223,013.00</b>	<b>167,064.40</b>	<b>161,039.40</b>
43100	Libros y Revistas	140,000.00	212,051.00	156,102.40	150,077.40
43200	Discos y Otras Unidades de Sonido	35,000.00	0.00	0.00	0.00
43300	Películas y Otras Unidades de	0.00	10,962.00	10,962.00	10,962.00
<b>440</b>	<b>SEMOVIENTES</b>	<b>600,000.00</b>	<b>600,000.00</b>	<b>600,000.00</b>	<b>600,000.00</b>
44110	Animales de Reproducción y Trabajo	600,000.00	600,000.00	600,000.00	600,000.00
<b>450</b>	<b>ACTIVOS INTANGIBLES</b>	<b>356,177,973.00</b>	<b>592,839,439.00</b>	<b>523,669,797.12</b>	<b>433,490,047.42</b>



**REPÚBLICA DE HONDURAS**  
**ADMINISTRACIÓN CENTRAL**  
**ESTADO COMPARATIVO DE LOS IMPORTES PRESUPUESTADOS Y DEVENGADOS DE GASTOS**



DEL 01 DE ENERO AL 31 DE DICIEMBRE DE 2019

Secretaría de Finanzas

(Valores en Lempiras)

Objeto de Gasto	Descripción	Aprobado	vigente	Devengado	Pagado
45100	Aplicaciones Informáticas	355,837,973.00	592,739,439.00	523,669,797.12	433,490,047.42
45200	Otros Bienes Intangibles	340,000.00	100,000.00	0.00	0.00
<b>460</b>	<b>EQUIPO MILITAR Y DE SEGURIDAD</b>	<b>87,473,981.00</b>	<b>217,754,444.00</b>	<b>217,738,903.39</b>	<b>217,738,903.39</b>
46100	Equipo Militar	82,860,061.00	208,242,397.00	208,242,396.44	208,242,396.44
46200	Equipo de Seguridad (Policia)	4,613,920.00	9,512,047.00	9,496,506.95	9,496,506.95
<b>470</b>	<b>CONSTRUCCIONES</b>	<b>7,468,488,167.00</b>	<b>5,928,819,324.00</b>	<b>5,594,467,740.33</b>	<b>5,217,197,802.52</b>
47110	Construcciones y Mejoras de Bienes en Dominio Privado	1,032,828,086.00	724,670,807.00	646,171,375.95	549,972,006.74
47120	Supervisión de Construcciones y Mejoras de Bienes en Dominio Privado	39,179,829.00	16,909,993.00	16,788,609.49	16,788,609.49
47210	Construcciones y Mejoras de Bienes en Dominio Público	6,074,681,963.00	4,853,471,611.00	4,627,883,745.42	4,367,505,525.74
47220	Supervisión de Construcciones y Mejoras de Bienes en Dominio Público	321,798,289.00	333,766,913.00	303,624,009.47	282,931,660.55
<b>500</b>	<b>TRANSFERENCIAS Y DONACIONES</b>	<b>22,212,139,013.00</b>	<b>23,058,364,908.00</b>	<b>21,920,625,183.85</b>	<b>19,866,589,262.47</b>
<b>510</b>	<b>TRANSFERENCIAS Y DONACIONES CORRIENTES AL SECTOR PRIVADO</b>	<b>5,062,929,449.00</b>	<b>6,644,206,268.00</b>	<b>6,508,445,146.92</b>	<b>6,321,068,265.00</b>
51110	Jubilaciones y Retiros	39,900.00	34,200.00	34,200.00	34,200.00
51120	Pensiones	420,212,489.00	389,212,986.00	388,622,176.63	388,622,176.63
51211	Becas Nacionales	556,497,748.00	423,671,099.00	423,616,098.26	414,504,413.26
51212	Becas En El Exterior	46,162,570.00	19,798,049.00	19,792,543.43	19,792,543.43
51220	Ayuda Social a Personas	574,224,351.00	760,096,881.00	758,279,405.31	758,003,794.18
51230	Otras Transferencias	646,977,171.00	2,310,218,273.00	2,266,733,337.07	2,126,418,129.02
51240	Beneficios Especiales	401,215,855.00	336,636,571.00	336,346,553.95	336,346,553.95
51310	Transferencias Corrientes A Instituciones Sin Fines De Lucro	2,062,599,365.00	2,333,674,159.00	2,244,156,782.35	2,207,268,957.83
51410	Subsidios a Empresas Privadas no Financieras	355,000,000.00	70,864,050.00	70,864,049.92	70,077,496.70
<b>520</b>	<b>TRANSFERENCIAS Y DONACIONES CORRIENTES A INSTITUCIONES DEL SECTOR PUBLICO</b>	<b>8,873,523,535.00</b>	<b>7,555,556,983.00</b>	<b>7,352,322,514.73</b>	<b>6,782,344,466.42</b>
52120	Transferencias Corrientes a Instituciones Descentralizadas	1,502,307,156.00	1,732,091,257.00	1,711,997,958.54	1,630,516,621.37
52130	Transferencias Corrientes a Instituciones de la Seguridad Social	605,317,677.00	605,317,677.00	472,079,581.00	468,244,711.86
52140	Transferencias Corrientes a Universidades	6,010,266,565.00	4,571,795,207.00	4,571,795,207.00	4,110,409,365.00
52170	Transferencias Corrientes a Gobiernos Locales	456,395,053.00	524,127,489.00	474,224,416.15	470,948,416.15
52250	Donaciones Corrientes a Empresas Publicas no Financieras	0.00	50,964,438.00	50,964,437.16	30,964,437.16
52270	Donaciones Corrientes a Gobiernos Locales	250,000.00	200,000.00	200,000.00	200,000.00
52310	Subsidios a Empresas Públicas no Financieras	268,560,915.00	71,060,915.00	71,060,914.88	71,060,914.88
52320	Subsidios a Empresas Financieras	30,426,169.00	0.00	0.00	0.00
<b>530</b>	<b>TRANSFERENCIAS Y DONACIONES CORRIENTES AL SECTOR EXTERNO</b>	<b>199,636,297.00</b>	<b>195,135,283.00</b>	<b>193,194,025.32</b>	<b>178,735,708.22</b>
53310	Transferencias a Organismos Internacionales - Cuotas Ordinarias	199,223,758.00	194,676,873.00	192,793,474.22	178,335,157.12
53320	Transferencias a Organismos Internacionales - Cuotas Extraordinaria	412,539.00	458,410.00	400,551.10	400,551.10
<b>540</b>	<b>TRANSFERENCIAS Y DONACIONES DE CAPITAL AL SECTOR PRIVADO</b>	<b>850,502,153.00</b>	<b>1,162,814,971.00</b>	<b>1,055,053,301.96</b>	<b>909,368,459.12</b>
54110	Ayuda Social A Personas (Transferencia De Capital)	765,494,617.00	772,578,866.00	694,508,705.45	694,508,705.45
54120	Otras Transferencias de Capital	0.00	154,824,843.00	147,660,394.01	5,335,551.17
54200	Transferencias a Asociaciones Civiles sin Fines de Lucro	85,007,536.00	230,911,262.00	208,384,202.50	205,024,202.50
54410	Subsidios a Empresas Privadas no Financieras	0.00	4,500,000.00	4,500,000.00	4,500,000.00
<b>550</b>	<b>TRANSFERENCIAS Y DONACIONES DE CAPITAL A INSTITUCIONES DEL SECTOR PUBLICO</b>	<b>7,225,547,579.00</b>	<b>7,500,651,403.00</b>	<b>6,811,610,194.92</b>	<b>5,675,072,363.71</b>
55120	Transferencias de Capital a Instituciones Descentralizadas	58,325,953.00	61,785,185.00	61,785,185.00	61,785,185.00
55140	Transferencias de Capital a Universidades	240,350,088.00	234,735,791.00	209,092,886.09	206,787,378.09
55150	Transferencias de Capital a	0.00	310,119,180.00	310,119,179.22	310,119,179.22
55160	Transferencias de Capital a Empresas Publicas no Financieras	806,996,557.00	759,182,644.00	231,965,518.18	231,965,518.18
55170	Transferencias de Capital a Gobiernos Locales	6,119,874,981.00	6,071,136,073.00	5,934,954,896.43	4,800,722,573.22
55240	Donaciones de Capital a Universidades	0.00	63,692,530.00	63,692,530.00	63,692,530.00
<b>600</b>	<b>ACTIVOS FINANCIEROS</b>	<b>11,258,645,422.00</b>	<b>11,681,075,612.00</b>	<b>11,588,445,361.30</b>	<b>10,694,308,685.91</b>
<b>620</b>	<b>PRESTAMOS A CORTO PLAZO</b>	<b>0.00</b>	<b>13,815,410.00</b>	<b>5,679,500.00</b>	<b>5,679,500.00</b>
62110	Préstamos a Corto Plazo a Personas	0.00	13,815,410.00	5,679,500.00	5,679,500.00
<b>630</b>	<b>PRESTAMOS A LARGO PLAZO</b>	<b>0.00</b>	<b>1,820,830,443.00</b>	<b>1,820,830,443.00</b>	<b>1,820,830,443.00</b>





**REPÚBLICA DE HONDURAS**  
**ADMINISTRACIÓN CENTRAL**  
**ESTADO COMPARATIVO DE LOS IMPORTES PRESUPUESTADOS Y DEVENGADOS DE GASTOS**



**DEL 01 DE ENERO AL 31 DE DICIEMBRE DE 2019**

Secretaría de Finanzas

(Valores en Lempiras)

Objeto de Gasto	Descripción	Aprobado	vigente	Devengado	Pagado
63510	Préstamos a Largo Plazo a Empresas Públicas no Financieras	0.00	1,820,830,443.00	1,820,830,443.00	1,820,830,443.00
<b>690</b>	<b>OTROS ACTIVOS FINANCIEROS</b>	<b>11,258,645,422.00</b>	<b>9,846,429,759.00</b>	<b>9,761,935,418.30</b>	<b>8,867,798,742.91</b>
69111	Fondo De Protección Y Seguridad Poblacional - Gasto Corriente	1,542,394,000.00	333,745,998.00	333,745,997.08	333,745,997.08
69112	Fondo De Protección Y Seguridad Poblacional - Gasto De Capital	1,401,106,000.00	2,385,894,207.00	2,385,894,206.97	2,385,894,206.97
69130	Fideicomiso para financiar diferentes Programas y Proyectos	25,000,000.00	14,411,062.00	14,289,958.75	3,726,044.00
69153	Fideicomiso Fondo Social Reducción de la Pobreza (Vida Mejor, Reactivación Agrícola, Generación de E	4,500,000,000.00	4,949,917,174.00	4,949,917,174.00	4,518,417,174.00
69155	Fideicomiso: Mejoramiento De La Infraestructura Y Servicios Del Departamentos De Islas De La Bahía	50,000,000.00	61,195,418.00	61,195,418.00	0.00
69156	Fideicomiso: Mejoramiento de la Infraestructura Vial de los Departamentos de Colón y Atlántida	39,200,000.00	39,200,000.00	39,200,000.00	0.00
69157	Fideicomiso: Centro Cívico Gubernamental	202,767,074.00	209,480,330.00	209,480,330.00	182,587,231.42
69158	Fideicomiso :Fondo De Inv. En Telecomunicaciones Y Las Tecnologías De La Información	170,000,000.00	0.00	0.00	0.00
69159	Fideicomiso: Estructuración, Financiam. Y Desarrollo Del Proy. Modernización, Mejoram, Administrat.	18,374,901.00	0.00	0.00	0.00
69160	Fideicomiso: Const.Carret. Obispo-Empal.Carret. la Esperanza; Rehab. San Miguelito-San Juan; Bacheo	205,000,000.00	205,000,000.00	205,000,000.00	65,000,000.00
69210	Fideicomiso: Fondo De Solidaridad Con El Migrante Hondureño	127,165,000.00	127,165,000.00	127,165,000.00	106,817,453.37
69220	Fideicomiso Nacional De Apoyo Y Promoción Del Deporte	100,000,000.00	107,000,000.00	107,000,000.00	107,000,000.00
69240	Fideicomiso: Adquisición de Medicamentos, Material Médico Quirúrgico, insecticidas e insumos	1,228,955,811.00	564,406,009.00	561,262,126.00	561,262,126.00
69250	Fideicomiso: Aeropuerto Internacional De Palmerola	500,000,000.00	196,668,776.00	196,668,775.03	37,232,077.60
69260	Fideicomiso LPG Vehicular	30,297,672.00	30,000,000.00	30,000,000.00	25,000,000.00
69270	Fideicomiso de Infraestructura Vial	1,118,384,964.00	622,345,785.00	541,116,432.47	541,116,432.47
<b>700</b>	<b>SERVICIO DE LA DEUDA PUBLICA</b>	<b>38,423,936,009.00</b>	<b>39,986,230,249.00</b>	<b>39,985,911,126.15</b>	<b>39,985,911,126.15</b>
<b>720</b>	<b>SERVICIO DE LA DEUDA PUBLICA INTERNA A LARGO PLAZO</b>	<b>23,035,547,271.00</b>	<b>24,890,748,732.00</b>	<b>24,890,535,052.00</b>	<b>24,890,535,052.00</b>
72110	Amortización de Títulos y Valores	12,634,932,237.00	12,624,994,952.00	12,624,994,951.03	12,624,994,951.03
72130	Amortización Préstamos de la Administración Central	121,431,186.00	103,521,007.00	103,521,006.04	103,521,006.04
72190	Amortización Otras Deudas Internas a Largo Plazo	6,246,791.00	6,221,119.00	6,221,119.00	6,221,119.00
72210	Intereses de Títulos y Valores	9,143,838,520.00	11,135,675,695.00	11,135,462,018.15	11,135,462,018.15
72230	Intereses por Préstamos de la Administración Central	48,830,538.00	46,509,284.00	46,509,283.05	46,509,283.05
72300	Comisiones y Otros Gastos de la Deuda Pública Interna a Largo Plazo	1,080,267,999.00	973,826,675.00	973,826,674.73	973,826,674.73
<b>740</b>	<b>SERVICIO DE LA DEUDA PUBLICA EXTERNA A LARGO PLAZO</b>	<b>15,388,388,738.00</b>	<b>15,095,481,517.00</b>	<b>15,095,376,074.15</b>	<b>15,095,376,074.15</b>
74100	Amortización de la Deuda Pública Externa a Largo Plazo	6,338,075,495.00	5,867,995,171.00	5,867,956,360.31	5,867,956,360.31
74200	Intereses de la Deuda Pública Externa a Largo Plazo	5,971,229,877.00	6,128,585,735.00	6,128,578,209.57	6,128,578,209.57
74500	Amortización por Alivio Deuda Pública Externa	2,280,774,276.00	2,190,026,092.00	2,190,026,091.69	2,190,026,091.69
74600	Intereses por Alivio Deuda Pública Externa	344,935,742.00	331,954,444.00	331,954,443.62	331,954,443.62
74700	Comisiones por Alivio Deuda Pública Externa	126,925,545.00	127,195,803.00	127,195,802.10	127,195,802.10
74830	Intereses	10,718,550.00	149,407,295.00	149,407,294.09	149,407,294.09
74840	Comisión de Compromiso de la Deuda Pública Externa a Largo Plazo	59,261,472.00	37,300,776.00	37,300,775.65	37,300,775.65
74850	Comisión de Servicio de la Deuda Pública Externa a Largo Plazo	241,463,712.00	219,056,275.00	219,056,274.15	219,056,274.15
74890	Otros Gastos de la Deuda Pública Externa a Largo Plazo	15,004,069.00	43,959,926.00	43,900,822.97	43,900,822.97
<b>900</b>	<b>OTROS GASTOS</b>	<b>9,015,831,245.00</b>	<b>9,060,312,520.00</b>	<b>8,953,855,812.73</b>	<b>8,786,684,912.51</b>
<b>920</b>	<b>GASTOS DEL CONGRESO NACIONAL</b>	<b>1,043,000,000.00</b>	<b>1,046,750,000.00</b>	<b>1,046,750,000.00</b>	<b>1,046,750,000.00</b>
92100	Gastos Corrientes del Congreso Nacional	832,250,000.00	836,000,000.00	836,000,000.00	836,000,000.00
92200	Gastos de Capital del Congreso Nacional	210,750,000.00	210,750,000.00	210,750,000.00	210,750,000.00
<b>930</b>	<b>GASTOS DE LA PRESIDENCIA DE LA REPUBLICA</b>	<b>567,957,172.00</b>	<b>1,620,633,271.00</b>	<b>1,620,633,271.00</b>	<b>1,600,633,271.00</b>
93100	Gastos Corrientes de la Presidencia de la República	567,957,172.00	1,620,633,271.00	1,620,633,271.00	1,600,633,271.00
<b>940</b>	<b>GASTOS DEL MINISTERIO PUBLICO</b>	<b>2,105,475,158.00</b>	<b>2,105,475,158.00</b>	<b>2,105,475,158.00</b>	<b>2,050,714,452.77</b>
94100	Gastos Corrientes del Ministerio Público	1,744,106,368.00	1,744,106,368.00	1,744,106,368.00	1,697,609,714.85
94200	Gastos de Capital del Ministerio Público	361,368,790.00	361,368,790.00	361,368,790.00	353,104,737.92
<b>950</b>	<b>GASTOS DE LA CORTE SUPREMA DE JUSTICIA</b>	<b>2,575,565,000.00</b>	<b>2,632,522,464.00</b>	<b>2,631,524,964.00</b>	<b>2,581,525,821.00</b>
95100	Gastos Corrientes de la Corte Suprema de Justicia	1,858,157,000.00	1,915,114,464.00	1,914,116,964.00	1,871,265,813.14



**REPÚBLICA DE HONDURAS**  
**ADMINISTRACIÓN CENTRAL**  
**ESTADO COMPARATIVO DE LOS IMPORTES PRESUPUESTADOS Y DEVENGADOS DE GASTOS**



Secretaría de Finanzas

DEL 01 DE ENERO AL 31 DE DICIEMBRE DE 2019

(Valores en Lempiras)

Objeto de Gasto	Descripción	Aprobado	vigente	Devengado	Pagado
95200	Gastos de Capital de la Corte Suprema de Justicia	717,408,000.00	717,408,000.00	717,408,000.00	710,260,007.86
<b>990</b>	<b>ASIGNACIONES GLOBALES</b>	<b>2,723,833,915.00</b>	<b>1,654,931,627.00</b>	<b>1,549,472,419.73</b>	<b>1,507,061,367.74</b>
99100	Para Erogaciones Corrientes	1,128,181,311.00	1,067,810,243.00	1,067,810,243.00	1,045,055,219.00
99200	Para Erogaciones de Capital	0.00	116,349,848.00	14,146,190.00	0.00
99300	Para Erogaciones Corrientes Imprevistos	1,315,319,856.00	0.00	0.00	0.00
99400	Para Erogaciones de Contraparte	44,000,000.00	0.00	0.00	0.00
99500	Para Erogaciones Corrientes Beneficios Colaterales para Empleados del Gobierno Central	222,332,748.00	2,271,909.00	0.00	0.00
99600	Imprevistos Para Atención De Desastres Naturales O Emergencias	14,000,000.00	243,580,110.00	243,580,109.60	243,580,109.60
99720	Para Erogaciones de Capital por Devolución de Prestamos	0.00	13,181,938.00	12,198,298.50	12,198,298.50
99820	Erogaciones de Capital para Atención de Contingencias Contractuales	0.00	211,737,579.00	211,737,578.63	206,227,740.64
<b>TOTAL GENERAL:</b>		<b>152,356,832,593.00</b>	<b>153,547,518,055.00</b>	<b>150,198,214,291.92</b>	<b>142,916,833,171.06</b>





**REPÚBLICA DE HONDURAS**  
**ADMINISTRACIÓN CENTRAL**  
**ESTADO COMPARATIVO DE LOS IMPORTES CONTABLES Y PRESUPUESTARIOS DE INGRESOS**



**DEL 01 DE ENERO AL 31 DE DICIEMBRE DE 2019**

**Secretaría de Finanzas**

(Valores en Lempiras)

Cuenta Contable	Descripción	Importes Contables	Importes Presupuestarios	Diferencia	Nota
12141	Préstamos al Sector Privado de Largo Plazo	647,029,616.68	514,819.84	646,514,796.84	1
12155	Préstamos a Empresas Públicas Financieras de Largo Plazo	76,466,285.83	20,133,142.90	56,333,142.93	2
12156	Préstamos a Empresas Públicas No Financieras de Largo Plazo	207,427,201.18	5,100.00	207,422,101.18	3
22211	Títulos y Valores de Deuda Pública Interna de Largo Plazo	99,058,289,396.86	22,272,282,650.16	76,786,006,746.70	4
22242	Préstamos del Sector Externo de Largo Plazo	130,528,032,829.51	15,186,553,961.49	115,341,478,868.02	5
31411	Resultados Acumulados de Ejercicios Anteriores	12,321,656,803.78	58,835,959.65	12,262,820,844.13	6
51111	Impuestos sobre la Renta de Personas Naturales	6,209,628,909.07	6,209,628,909.07	0.00	
51112	Impuestos sobre la Renta de Personas Jurídicas	28,323,595,488.81	28,323,595,488.81	0.00	
51121	Impuestos sobre la Propiedad	445,650,908.50	445,650,908.50	0.00	
51131	Impuestos sobre Herencias y Legados	4,206.90	4,206.90	0.00	
51141	Impuestos sobre la Riqueza Neta	340,571,630.84	340,571,630.84	0.00	
51151	Impuestos sobre la Producción, Consumo y Ventas	20,349,728,639.73	20,349,728,639.73	0.00	
51152	Impuestos sobre Ventas	40,826,800,803.54	40,826,795,703.54	5,100.00	7
51161	Juegos de Azar	1,889,741.33	1,889,741.33	0.00	
51162	Timbres	7,707,852.50	7,707,852.50	0.00	
51163	Revaluación de Activos	155,064,588.08	155,064,588.08	0.00	
51165	Servicios Turísticos y otras Actividades Diversas	159,839,698.43	159,839,698.43	0.00	
51166	Aporte Atención Programas Sociales y Conservación Patrimonio Vial	328,227,105.80	328,227,105.80	0.00	
51167	Aportes Pro Seguridad Poblacional	2,774,345,952.38	2,774,345,952.38	0.00	
51168	Aporte Protección del Medio Ambiente	225,865,306.63	225,865,306.63	0.00	
51171	Impuestos a las Importaciones	4,469,191,412.06	4,474,011,747.23	-4,820,335.17	8
51192	Ingresos por Percibir	1,613,247,142.01	0.00	1,613,247,142.01	9
52111	Tasas	5,053,650,575.54	938,043,271.93	4,115,607,303.61	10
52121	Derechos	964,780,303.36	926,525,655.19	38,254,648.17	11
52131	Cánones y Regalías	1,031,614,444.02	1,031,614,444.02	0.00	
52141	Multas	502,508,131.99	502,508,131.99	0.00	
52161	Otros no Tributarios	282,955,338.02	282,954,629.93	708.09	12
53111	Venta de Bienes	87,341,082.32	87,341,082.32	0.00	
53211	Venta de Servicios	582,884,380.87	582,884,380.87	0.00	
53421	Comisiones	7,478,689.00	1,059.00	7,477,630.00	13
54111	Intereses por Préstamos	2,231,915,837.01	1,082,175,680.16	1,149,740,156.85	14
54121	Intereses por Depósitos	20,883,973.80	0.00	20,883,973.80	15
54131	Intereses por Títulos y Valores	841,124,095.00	0.00	841,124,095.00	16
54211	Alquileres de Tierras y Terrenos	9,834,944.21	9,834,944.21	0.00	
54212	Otros Alquileres	1,359,180.24	1,359,180.24	0.00	
54411	Ingresos Varios de No Operación	564,157.49	0.00	564,157.49	17
54412	Venta de Bienes de no Operación	10,721,138.86	10,721,138.86	0.00	
55121	Donaciones Corrientes del Sector Externo	146,601,214.69	63,070,602.49	83,530,612.20	18
55211	Donaciones de Capital de la Administración Central	2,567,677.41	0.00	2,567,677.41	19
55221	Donaciones de Capital de Organismos Internacionales	1,505,331,919.54	1,502,931,808.55	2,400,110.99	20
55222	Donaciones de Capital de Gobiernos Externos	183,727,040.79	178,716,048.99	5,010,991.80	21
55223	Donaciones de Capital de Organismos Externos para Alivios	2,315,900,585.59	2,315,900,585.59	0.00	
55224	Donaciones de Capital de Gobiernos Externos para Alivios	297,897,838.55	297,897,838.55	0.00	
55311	Transferencias de la Administración Central	361,209,430.28	0.00	361,209,430.28	22
55312	Transferencias Corrientes de las Instituciones Descentralizadas	502,119,736.63	5,000,000.00	497,119,736.63	23
55316	Transferencias Corrientes de las Empresas Públicas No Financieras	102,464,268.30	100,000,000.00	2,464,268.30	24
55318	Transferencias Corrientes de Gobiernos Locales	136,625.03	0.00	136,625.03	25
55331	Transferencias Corrientes del Sector Privado	373,257,443.08	0.00	373,257,443.08	26
55421	Transferencias de Capital de Organismos Internacionales	164,734,079.54	164,734,079.54	0.00	
55422	Transferencias de Capital de Gobiernos Externos	2,533,771.23	2,533,771.23	0.00	
55431	Transferencias de Capital Recibidas del Sector Privado	202,675.00	0.00	202,675.00	27
56112	Ganancias en Venta de Títulos y Valores	709,743.14	0.00	709,743.14	28
56114	Ganancias en Diferencias de Cambio	1,079,450,455.91	0.00	1,079,450,455.91	29
56121	Ingresos por Clasificar	62,270,688.07	0.00	62,270,688.07	30
56123	Otros Ingresos	10,938,694.69	0.00	10,938,694.69	31
57131	Ingresos Por Proyectos Concesionados	465,210,481.85	0.00	465,210,481.85	32
<b>TOTAL GENERAL</b>		<b>368,277,142,161.50</b>	<b>152,248,001,447.47</b>	<b>10,263,353,732.38</b>	

Fuente: Módulo de Ejecución de Ingresos y Módulo de Contabilidad del Sistema de Administración Financiera Integrada SIAFI

Rubros de Ingreso que Impactan en Cuentas Resultado	125,438,240,027.66	114,709,675,813.43
Rubros de ingreso que Impactan en Cuentas de Capital	242,838,902,133.84	37,538,325,634.04
<b>Total de Ingresos Ejecutados</b>	<b>368,277,142,161.50</b>	<b>152,248,001,447.47</b>



REPÚBLICA DE HONDURAS  
ADMINISTRACIÓN CENTRAL  
ESTADO COMPARATIVO DE LOS IMPORTES CONTABLES Y PRESUPUESTARIOS DE GASTOS



DEL 01 DE ENERO AL 31 DE DICIEMBRE DE 2019

(Valores en Lempiras)

Cuenta Contable	Descripción	Importes Contables	Importes Presupuestarios	Diferencia	Nota
11231	Préstamos al Sector Privado de Corto Plazo	5,679,500.00	5,679,500.00	0.00	
11411	Fondos en Fideicomiso	18,614,688,617.28	6,823,005,255.50	11,791,683,361.78	33
11412	Fideicomiso de Seguridad Poblacional	4,806,857,438.36	2,719,640,204.05	2,087,217,234.31	34
11414	Fideicomiso para Financiar Diferentes Programas y Proyectos	0.00	14,289,958.75	-14,289,958.75	35
11417	Fideicomiso Construcción Carretera Obispo-Empalme Carretera la Esperanza; Rehabilitación San Miguelito-San Juan; Bacheo San Juan-Gracias-Santa Rosa de Copán y Mantenimiento Esperanza-Santa Rosa	223,240,256.11	205,000,000.00	18,240,256.11	36
12156	Préstamos a Empresas Públicas No Financieras de Largo Plazo	1,820,845,050.51	1,820,830,443.00	14,607.51	37
12311	Tierras y Terrenos	185,230,443.41	109,852,378.62	75,378,064.79	38
12321	Edificios No Viviendas	282,298,079.36	59,573,845.65	222,724,233.71	39
12351	Instalaciones	14,412,754.73	14,399,304.73	13,450.00	40
12411	Equipos de Oficina	470,916,930.70	86,030,063.72	384,886,866.98	41
12421	Equipos Médicos y Sanitarios	151,851,903.43	116,331,553.43	35,520,350.00	42
12431	Equipos Educativos y Recreativos	764,203,502.34	30,181,763.38	734,021,738.96	43
12441	Equipos de Transporte	321,147,714.87	146,129,049.91	175,018,664.96	44
12451	Equipos de Producción	554,105,243.33	343,257,427.32	210,847,816.01	45
12461	Equipos de Comunicaciones	191,155,268.38	55,707,542.92	135,447,725.46	46
12471	Equipos de Informática	826,966,435.03	364,735,910.18	462,230,524.85	47
12481	Equipo de Seguridad	10,587,846.22	9,496,506.95	1,091,339.27	48
12491	Equipo de Uso Militar no Bélico	368,867,743.06	208,242,396.44	160,625,346.62	49
12511	Activos Biológicos	600,000.00	600,000.00	0.00	
12611	Equipo de Hogar /Alojamiento	287,429,243.03	24,343,696.07	263,085,546.96	50
12621	Libros, Revistas y Otros Coleccionables	1,734,045.45	167,064.40	1,566,981.05	51
12651	Herramientas Mayores	49,480,658.51	11,844,819.19	37,635,839.32	52
12661	Equipo para Laboratorio No Médico	11,606,221.19	1,129,816.42	10,476,404.77	53
12811	Construcciones y Mejoras en Bienes de Dominio Privado	1,826,755,682.53	662,959,985.44	1,163,795,697.09	54
12821	Construcciones y Mejoras de Bienes de Dominio Público	5,470,069,643.15	4,931,507,754.89	538,561,888.26	55
12911	Activos Intangibles	585,614,669.04	523,669,797.12	61,944,871.92	56
22211	Títulos y Valores de Deuda Pública Interna de Largo Plazo	89,807,187,538.28	12,631,216,070.03	77,175,971,468.25	57
22231	Préstamos Internos de la Administración Central de Largo Plazo	127,758,356.04	103,521,006.04	24,237,350.00	58
22242	Préstamos del Sector Externo de Largo Plazo	119,514,531,098.29	5,880,154,658.81	113,634,376,439.48	59
22611	Alivios Externos	2,429,726,189.27	2,190,026,091.69	239,700,097.58	60
61111	Sueldos y Salarios	43,540,887,407.25	42,455,878,372.78	1,085,009,034.47	61
61112	Contribuciones Patronales	5,974,565,572.53	5,935,262,657.82	39,302,914.71	62
61113	Prestaciones Sociales	599,576,064.66	577,204,395.40	22,371,669.26	63
61115	Gastos de Representación	276,214,483.10	275,965,983.10	248,500.00	64
61211	Servicios Básicos	1,051,314,564.68	1,045,101,328.20	6,213,236.48	65
61221	Alquileres y Derechos	309,828,098.58	302,041,809.70	7,786,288.88	66
61231	Mantenimiento y Reparación de Bienes	238,913,295.69	259,184,431.48	-20,271,135.79	67
61241	Mantenimiento y Reparación de Maquinaria y Equipo	204,377,668.35	200,467,427.92	3,910,240.43	68
61251	Servicios Técnicos y Profesionales	2,142,379,885.31	2,629,980,931.19	-487,601,045.88	69
61261	Servicios Comerciales y Financieros	990,700,514.03	867,497,463.23	123,203,050.80	70
61271	Pasajes, Viáticos y otros Gastos de Viaje	352,790,457.15	350,452,800.21	2,337,656.94	71
61281	Impuestos	57,836,053.44	36,507,829.50	21,328,223.94	72
61282	Derechos y Tasas	26,895,005.70	27,009,936.10	-114,930.40	73
61283	Multas y Recargos	101,213.49	101,213.49	0.00	
61285	Gastos Judiciales	942,749,845.45	921,490,059.60	21,259,785.85	74
61291	Otros Servicios no Personales	358,227,870.17	206,777,346.60	151,450,523.57	75
61311	Productos Alimenticios, Agropecuarios y Forestales	1,451,015,623.88	1,453,967,059.24	-2,951,435.36	76
61312	Textiles y Vestuarios	181,807,908.18	162,164,104.12	19,643,804.06	77
61313	Productos de Papel, Cartón e Impresos	96,187,548.25	94,573,372.81	1,614,175.44	78
61314	Productos de Cuero y Caucho	69,491,609.11	70,428,068.30	-936,459.19	79
61315	Productos Químicos	782,927,569.02	782,784,279.56	143,289.46	80
61316	Productos Farmacéuticos y Medicinales	472,008,459.44	463,108,393.10	8,900,066.34	81
61317	Productos Metálicos	32,603,294.32	30,499,979.59	2,103,314.73	82
61318	Productos Minerales no Metálicos	11,128,998.46	10,970,840.30	158,158.16	83
61321	Elementos de Limpieza y Aseo Personal	39,983,111.88	37,895,476.25	2,087,635.63	84
61322	Útiles de Escritorio, Oficina y enseñanza	271,952,844.16	271,509,216.87	443,627.29	85
61323	Útiles y Materiales Eléctricos	14,188,916.33	14,071,891.77	117,024.56	86
61324	Utensilios de Cocina y Comedor	11,343,340.94	11,478,031.77	-134,690.83	87
61325	Instrumental, Materiales y Suministros Médicos	183,992,779.35	179,142,924.23	4,849,855.12	88
61326	Repuestos y Accesorios	352,530,602.96	347,657,292.70	4,873,310.26	89
61327	Energía Eléctrica para Reventa	50,000.00	50,000.00	0.00	
61328	Útiles Deportivos, Recreativos y de Rescate	2,514,369.17	2,463,270.56	51,098.61	90
61329	Material de Guerra y Seguridad	25,370,419.14	25,527,943.62	-157,524.48	91
61524	Gasto por Depreciación Equipos de Transporte	68,656.62	0.00	68,656.62	92
61671	Deterioro de Inversiones de Fideicomiso	2,993,763.27	0.00	2,993,763.27	93



REPÚBLICA DE HONDURAS  
ADMINISTRACIÓN CENTRAL  
ESTADO COMPARATIVO DE LOS IMPORTES CONTABLES Y PRESUPUESTARIOS DE GASTOS



DEL 01 DE ENERO AL 31 DE DICIEMBRE DE 2019

(Valores en Lempiras)

Cuenta Contable	Descripción	Importes Contables	Importes Presupuestarios	Diferencia	Nota
61715	Perdidas en Diferencias de Cambio	3,129,599,682.00	0.00	3,129,599,682.00	94
61911	Baja de Activos Fijos	37,408,228.46	0.00	37,408,228.46	95
62111	Intereses de Títulos y Valores Internos de Corto Plazo	2,110,425.28	0.00	2,110,425.28	96
62121	Perdidas en Venta de Títulos y valores	3,826,078.43	0.00	3,826,078.43	97
62131	Descuentos en Venta de Bonos	59,775,902.38	0.00	59,775,902.38	98
62211	Intereses de Préstamos del Sector Privado de Corto Plazo	387,908,335.82	0.00	387,908,335.82	99
63111	Intereses por Títulos y Valores Internos de Largo Plazo	11,120,354,681.82	11,135,462,018.15	-15,107,336.33	100
63211	Intereses de Préstamos del Sector Privado de Largo Plazo	20,775,987.76	0.00	20,775,987.76	101
63221	Intereses de Préstamos de la Administración Central de Largo Plazo	31,147,643.00	46,509,283.05	-15,361,640.05	102
63231	Comisiones y Gastos de Endeudamiento Público de Largo Plazo	1,017,726,906.16	1,017,727,497.70	-591.54	103
63251	Intereses de Deuda Pública Externa de Largo Plazo	6,275,270,902.35	6,277,985,503.66	-2,714,601.31	104
63252	Comisiones de Deuda Pública Externa de Largo Plazo	256,357,049.80	256,357,049.80	0.00	
63254	Intereses Por Alivios Externos de Largo Plazo	331,954,443.62	331,954,443.62	0.00	
63255	Comisiones Por Alivios Externos de Largo Plazo	127,195,802.10	127,195,802.10	0.00	
64116	Donaciones Corrientes a Empresas Publicas No Financieras	50,964,437.16	50,964,437.16	0.00	
64118	Donaciones Corrientes a Gobiernos Locales	200,000.00	200,000.00	0.00	
64123	Donaciones Corrientes a Gobiernos Externos	73,804.67	0.00	73,804.67	105
64212	Donaciones de Capital a Instituciones Descentralizadas	63,692,530.00	63,692,530.00	0.00	
64311	Transferencias Corrientes a la Administración Central	426,028,024.26	0.00	426,028,024.26	106
64312	Transferencias Corrientes a Instituciones Descentralizadas	6,283,793,165.54	6,283,793,165.54	0.00	
64316	Transferencias Corrientes a Empresas Publicas No Financieras	14,231,036.12	0.00	14,231,036.12	107
64317	Transferencias Corrientes a Empresas de Seguridad Social	472,079,581.00	472,079,581.00	0.00	
64318	Transferencias Corrientes a Gobiernos Locales	481,506,969.52	474,224,416.15	7,282,553.37	108
64321	Transferencias a Organismos Internacionales	193,194,025.32	193,194,025.32	0.00	
64331	Transferencias Corrientes para Prestaciones de la Seguridad Social	388,656,376.63	388,656,376.63	0.00	
64332	Transferencias Corrientes para Becas y Beneficios Especiales	443,408,641.69	443,408,641.69	0.00	
64333	Transferencias Corrientes para Prestaciones de Asistencia Social	13,714,245,494.97	5,605,516,078.68	8,108,729,416.29	109
64411	Transferencias de Capital a la Administración Central	38,266,014.54	0.00	38,266,014.54	110
64412	Transferencias de Capital a Instituciones Descentralizadas	296,647,444.16	270,878,071.09	25,769,373.07	111
64415	Transferencias de Capital a Empresas Publicas Financieras	310,119,179.22	310,119,179.22	0.00	
64416	Transferencias de Capital a Empresas Publicas No Financieras	263,794,532.25	231,965,518.18	31,829,014.07	112
64418	Transferencias de Capital a Gobiernos Locales	5,945,410,155.00	5,934,954,896.43	10,455,258.57	113
64431	Transferencias de Capital para Prestaciones de la Seguridad Social	365,523,538.57	694,508,705.45	-328,985,166.88	114
64433	Transferencias de Capital para Prestaciones de Asistencia Social	138,411,207.01	208,384,202.50	-69,972,995.49	115
64434	Otras Transferencias de Capital	805,055,948.32	147,660,394.01	657,395,554.31	116
64511	Subsidios Corrientes al Sector Público	71,060,914.88	71,060,914.88	0.00	
64521	Subsidios Corrientes al Sector Privado	356,183,798.06	70,864,049.92	285,319,748.14	117
64621	Subsidios de Capital al Sector Privado	4,500,000.00	4,500,000.00	0.00	
65131	Gastos Corrientes de Otras Instituciones del Gobierno Central	5,561,828,627.25	5,562,033,575.00	-204,947.75	118
65132	Gastos Corrientes de la Presidencia de la Republica	1,620,633,271.00	1,620,633,271.00	0.00	
65141	Gastos de Capital de Otras Instituciones del Gobierno Central	1,303,672,980.00	1,303,672,980.00	0.00	
65143	Gastos de Capital para Atención de Contingencias Contractuales	211,737,578.63	211,737,578.63	0.00	
65171	Gastos para Atención de Desastres Naturales o Emergencias	243,580,109.60	243,580,109.60	0.00	
<b>TOTAL GENERAL</b>		<b>371,900,307,172.08</b>	<b>150,198,214,291.92</b>	<b>223,466,763,048.39</b>	

Fuente: Módulo de Ejecución de Egresos y Módulo de Contabilidad del Sistema de Administración Financiera Integrada SIAFI

Objetos de Gastos que Impactan en Cuentas de Resultado	123,939,429,268.41	110,104,690,427.27
Objetos de Gastos que Impactan en Cuentas de Capital	<u>249,725,548,071.90</u>	<u>40,093,523,864.65</u>

## **NOTAS A LOS ESTADOS COMPARATIVOS DE LOS IMPORTES CONTABLES Y PRESUPUESTARIOS DE INGRESOS Y GASTOS AL 31 DE DICIEMBRE DE 2019**

Las notas que a continuación se detallan, corresponden a las diferencias que reflejan los estados comparativos de los importes contables y presupuestarios de ingresos y gastos.

### **NOTA 1**

#### **12141 Préstamos al Sector Privado de Largo Plazo**

Asientos manuales aprobados para registrar: reclasificación auxiliares contables, por recuperación de préstamos otorgados, y condonación del saldo pendiente de pago del préstamo otorgado al Instituto Hondureño; con base en el artículo 3 del Decreto Legislativo No. 143-2008 de fecha 8 de mayo de 2007 en el que autoriza que el saldo pendiente se reinvierta para capitalizar los programas de reactivación financiera del pequeño, mediano y grande productores de café.

### **NOTA 2**

#### **12155 Préstamos a Empresas Públicas Financieras de Largo Plazo**

Asientos manuales, aprobados por la Dirección General de Crédito Público, para reclasificar: montos desembolsados que deben registrarse como transferencias corrientes otorgadas en años anteriores, en cumplimiento con el Artículo No. 59 del Decreto No.180-2018 contentivo del Presupuesto General de Ingresos y Egresos de la República Ejercicio Fiscal 2019, y reclasificaciones de auxiliares contables, por recuperación de préstamos otorgados.

### **NOTA 3**

#### **12156 Préstamos a Empresas Públicas no Financieras de Largo Plazo**

Asientos manuales aprobados para reclasificar: montos desembolsados que deben registrarse como transferencias corrientes otorgadas en años anteriores, en cumplimiento con el Artículo No. 59 del Decreto No.180-2018 contentivo del Presupuesto General de

Ingresos y Egresos de la República Ejercicio Fiscal 2019, y reclasificaciones de auxiliares contables; así mismo asientos automáticos por el registro de documentos de ejecución de ingresos (F-02) de tipo reversión.

#### **NOTA 4**

##### **22211 Títulos y Valores de Deuda Pública Interna de Largo Plazo**

Asientos manuales, aprobados por la Dirección General de Crédito Público, para el registro de: intereses devengados generados en la colocación de Bonos en subasta pública, y asientos de reclasificación de auxiliar contable Rubro de Ingreso, que se registra en vista que los documentos de ejecución de Ingreso (F-02) no generan el auxiliar contable.

#### **NOTA 5**

##### **22242 Préstamos del Sector Externo de Largo Plazo**

Asientos manuales, aprobados por la Dirección General de Crédito Público, para registrar: reclasificación de auxiliares y fluctuación cambiaria generada por la revaluación de los Préstamos contratados en moneda extranjera; y asientos automáticos por contabilización de documentos de modificación a la ejecución de gastos (F-07).

#### **NOTA 6**

##### **31411 Resultados Acumulados de Ejercicios Anteriores**

Asientos manuales por: reclasificación de saldos, fluctuación cambiaria generada por la revaluación de préstamos y cuentas bancarias en moneda extranjera, que corresponden a gestiones anteriores y para el registro de los saldos del inventario de bienes de consumo, de acuerdo al procedimiento establecido. Así mismo, asientos automáticos para contabilización de: documentos de modificación a la ejecución de gastos (F-07), documentos de ejecución del ingreso (F-02) de tipo reversión y/o corrección, y de tipo operación contable.

#### **NOTA 7**

##### **51152 Impuestos sobre Ventas**

Asiento manual de reclasificación de cuenta contable, en vista que el la Suplidora Nacional de Productos Básicos, por un error involuntario afectó el código de retención 2240

Recuperación de Préstamos a la ENEE por saldo a favor COMP; siendo lo correcto afectar el 2140 Impuestos sobre venta 15%.

#### **NOTA 8**

##### **51171 Impuestos a las Importaciones**

Asientos manuales, aprobados por la Dirección Adjunta de Rentas Aduaneras, para registrar devolución de impuestos del ejercicio vigente.

#### **NOTA 9**

##### **51192 Ingresos por Percibir**

Asientos Manuales para registrar saldos acumulados de cuentas por cobrar, planes de pago vigentes y los reparos tributarios, al 31 de diciembre de 2019.

#### **NOTA 10**

##### **52111 Tasas**

Asientos manuales para el registro de ingresos percibidos por los Fideicomisos: Registro Vehicular, Administración del Registro de la Propiedad Vehicular y Sistema de la Administración de la Propiedad de la República de Honduras.

#### **NOTA 11**

##### **52121 Derechos**

Asientos manuales para registrar la ejecución financiera del Fideicomiso Marina Mercante.

#### **NOTA 12**

##### **52161 Otros no Tributarios**

Asiento manual aprobado para registrar el ingreso percibido según extracto bancario de fecha 30/12/2019, en vista que la Dirección General de Presupuesto revirtió por error el F-02-2019-449-1-95476-1-0 del 31/12/2019.

## **NOTA 13**

### **53421 Comisiones**

Asiento manual, aprobado por la Dirección General de Crédito Público, para registrar comisiones derivadas del convenio de transferencia de recursos financieros entre la Secretaría de Finanzas (SEFIN) y la Empresa Nacional de Energía Eléctrica (ENEE).

## **NOTA 14**

### **54111 Intereses por Préstamos**

Asientos manuales para el registro de: devengo de ingresos en concepto de intereses que la Empresa Nacional de Energía Eléctrica adeuda a la Administración Central por la colocación del Bono Soberano en la Gestión 2017 y registro de la ejecución financiera de los Fideicomisos: Convenio para la Administración de línea de Crédito para Bananeros Independientes, Programa de Vivienda Ciudadano y Crédito Solidario, Administración e Inversión para el Programa Nacional para la Reactivación del Sector Agroalimentario de Honduras, etc.

## **NOTA 15**

### **54121 Intereses por Depósitos**

Asientos manuales para el Registro de: ingresos percibidos por el Banco Centroamericano de Integración Económica, en la administración de fondos del Programa de Conversión de Deuda de Honduras Frente a España, y registro de ejecución financiera de los Fideicomisos: Marina Mercante, Construcción Carretera Obispo-Empalme Carretera la Esperanza; Rehabilitación San Miguelito-San Juan; Bacheo San Juan-Gracias-Santa Rosa de Copán y Mantenimiento Esperanza-Santa Rosa, Crédito Agrícola, etc.

## **NOTA 16**

### **54131 Intereses por Títulos y Valores**

Asiento manual para el Registro de: ingresos percibidos por el Banco Centroamericano de Integración Económica, en la Administración de Fondos del Programa de Conversión de Deuda de Honduras Frente a España, intereses devengados en la colocación de bonos del Gobierno de Honduras, y registro de ejecución financiera de los Fideicomisos: convenio para la administración de línea de crédito para bananeros independientes, programa de



vivienda ciudadano y crédito solidario, Comisión Nacional de Vivienda y Asentamientos Humanos, etc.

#### **NOTA 17**

##### **54411 Ingresos Varios de No Operación**

Asiento manual, aprobado por el Centro Nacional de Educación para el Trabajo, por reposición de bien declarado como perdida con responsabilidad según resolución DNBE-DE-042A/2019.

#### **NOTA 18**

##### **55121 Donaciones Corrientes del Sector Externo**

Asientos manuales aprobados para registrar la ejecución financiera del Fideicomiso temporal para la administración del fondo de protección y seguridad poblacional.

#### **NOTA 19**

##### **55211 Donaciones de Capital de la Administración Central**

Asientos manuales para el registro de donaciones de equipo, recibidas con base en resoluciones emitidas por la Dirección General de Bienes del Estado.

#### **NOTA 20**

##### **55221 Donaciones de Capital de Organismos Internacionales**

Asiento manual para contabilizar donación de equipo de oficina recibida de la Corporación Centroamericana de Servicios de Navegación Aérea.

#### **NOTA 21**

##### **55222 Donaciones de Capital de Gobiernos Externos**

Asientos manuales, aprobados por la Secretaría de Relaciones Exteriores y Cooperación Internacional, para registrar donación de equipos recibida del Gobierno de Chima Taiwán.

#### **NOTA 22**

##### **55311 Transferencias de la Administración Central**

Asientos manuales para el registro de la ejecución financiera de los Fideicomisos: contrato de administración de garantía soberana y fiduciaria otorgada por el gobierno de Honduras,

Administración e Inversión para el Programa Nacional para la Reactivación del Sector Agroalimentario de Honduras y Comisión Nacional de Vivienda y Asentamientos Humanos.

#### **NOTA 23**

##### **55312 Transferencias Corrientes de las Instituciones Descentralizadas**

Asientos manuales para registrar: ingresos percibidos por el Fideicomiso para la administración del fondo de solidaridad y protección social para la reducción de la pobreza extrema, e ingresos percibidos del Banco Hondureño para la Producción y la Vivienda (BANHPROVI), en concepto de amortización de alivios de deuda.

#### **NOTA 24**

##### **55316 Transferencias Corrientes de las Empresas Públicas No Financieras**

Asiento manual para registrar traspasos entre cuentas y libretas que incluyen dos Entes Contables diferentes.

#### **NOTA 25**

##### **55318 Transferencias Corrientes de Gobiernos Locales**

Asientos manuales, aprobados por la Tesorería General de la República, para registrar transferencia de la Municipalidad del Distrito Central, por fondos remanentes no ejecutados del Contrato Préstamo BCIE-2130 "Programa de Transporte Público para el Distrito Central (TRANS-450).

#### **NOTA 26**

##### **55331 Transferencias Corrientes del Sector Privado**

Asiento manual para registrar transferencia de fondos de Interairports, percibido por el Fideicomiso temporal para la administración del fondo de protección y seguridad poblacional.

#### **NOTA 27**

##### **55431 Transferencias de Capital Recibidas del Sector Privado**

Asiento manual, aprobado por la Secretaría de Coordinación General del Gobierno, para registrar transferencia de vehículo, según acta de recepción No. OABN-001-2019.

## **NOTA 28**

### **56112 Ganancias en Venta de Títulos y Valores**

Asiento manual para el registro de ganancias por primas recibidas en la colocación de Bonos del Gobierno de Honduras.

## **NOTA 29**

### **56114 Ganancias en Diferencias de Cambio**

Asientos manuales para la contabilización de la fluctuación cambiaria generada por la revaluación de las cuentas bancarias y las colocaciones de bonos y préstamos contratados en moneda extranjera.

## **NOTA 30**

### **56121 Ingresos por Clasificar**

Asientos automáticos relacionado con documentos de ejecución de ingresos (F-02) de tipo operación contable, y que la Institución que aprobó el documento no efectuó el cambio de imputación.

## **NOTA 31**

### **56123 Otros Ingresos**

Asientos manuales para el registro de ingresos percibidos por los Fideicomisos: Comisión Nacional de Vivienda y Asentamientos Humanos, contrato de administración de garantía soberana y fiduciaria otorgada por el Gobierno de Honduras y Marina Mercante, etc.

## **NOTA 32**

### **57131 Ingresos Por Proyectos Concesionados**

Asientos manuales para registrar el reconocimiento de los Ingresos diferidos de la gestión 2018, de los contratos de Concesión: diseño, construcción, administración, financiamiento, mantenimiento y transferencia de las obras de infraestructura y mejoramiento de la red vial de san pedro sula (siglo XXI); construcción y mantenimiento de la carretera tramo Goascorán villa de san Antonio y Tegucigalpa san pedro sula cortés (Corredor Logístico); contrato de concesión a Interairport s. a.; y contrato de concesión para el diseño,

construcción, financiamiento, operación y mantenimiento del aeropuerto internacional de Palmerola.

#### **NOTA 33**

##### **11411 Fondos en Fideicomiso**

Asientos manuales para registrar ejecución financiera de los Fideicomisos: Registro Vehicular, Sistema de Administración de la Propiedad Vehicular a Nivel Nacional, Convenio para la Administración de Línea de Crédito para Bananeros Independientes, Programa de Vivienda Ciudadano y Crédito Solidario, Fondo de Garantía Complementaria del Programa de Acceso a la Tierra y en el Proyecto de Competitividad, Comisión Nacional de Vivienda y Asentamientos Humanos, Administración e Inversión para el Programa Nacional para la Reactivación del Sector Agroalimentario de Honduras, etc.; así mismo, asientos automáticos por contabilización de documentos de modificación a la ejecución de gastos (F-07) de tipo reversión.

#### **NOTA 34**

##### **11412 Fideicomiso de Seguridad Poblacional**

Asientos manuales aprobados para registrar la ejecución financiera del Fideicomiso temporal para la administración del fondo de protección y seguridad poblacional, y asientos automáticos para contabilizar documentos de modificación de la ejecución de gastos (F-07) de tipo reversión.

#### **NOTA 35**

##### **11414 Fideicomiso para Financiar Diferentes Programas y Proyectos**

La ejecución del objeto de gasto está relacionado a inversión real, y se contabilizó en la cuenta contable de Construcciones y Mejoras.

#### **NOTA 36**

##### **11417 Fideicomiso Construcción Carretera Obispo-Empalme Carretera la Esperanza; Rehabilitación San Miguelito-San Juan; Bacheo San Juan-Gracias-Santa Rosa de Copán y Mantenimiento Esperanza-Santa Rosa**

Asientos manuales aprobados para registrar la ejecución financiera del Fideicomiso.

#### **NOTA 37**

##### **12156 Préstamos a Empresas Públicas No Financieras de Largo Plazo**

Asientos manuales de reclasificación de cuenta contable, en vista que el la Suplidora Nacional de Productos Básicos, por un error involuntario afectó el código de retención 2240 Recuperación de Préstamos a la ENEE por saldo a favor COMP; siendo lo correcto afectar el 2140 Impuestos sobre venta 15%.; así mismo, asientos automáticos de documentos de ejecución de ingresos (F-02) de tipo reversión.

#### **NOTA 38**

##### **12311 Tierras y Terrenos**

Asientos manuales aprobados para registrar: terrenos del Instituto de la Propiedad y el Cuerpo de Bomberos, y ajustes contables para revaluación de terrenos propiedad del Servicio Adjunto de Rentas y la Secretaría de Coordinación General de Gobierno. Así mismo, asientos automáticos por contabilización de documentos de modificación a la ejecución de gastos (F-07) de tipo reversión.

#### **NOTA 39**

##### **12321 Edificios no Viviendas**

Asientos manuales, aprobados por Instituciones de la Administración Central, para registrar: capitalización de proyecto de construcción edificios no registrados en gestiones anteriores y ajustes contables para revaluación de edificios.

#### **NOTA 40**

##### **12351 Instalaciones**

Asiento manual, aprobado por la Secretaría de Coordinación General de Gobierno, para registrar ejecución de gastos de ejercicios anteriores del Proyecto EUROSAN Occidente, según convenio DCI/ALA/2014/026-226.

#### **NOTA 41**

##### **12411 Equipos de Oficina**

Asientos manuales, aprobados por las Instituciones de la Administración Central, para registrar: ejecución financiera del Fideicomiso Sistema de la Administración de la Propiedad

de la República de Honduras y ajustes a operaciones contables; así mismo, asientos automáticos por contabilización de documentos de modificación a la ejecución de gastos (F-07).

#### **NOTA 42**

##### **12421 Equipos Médicos y Sanitarios**

Asientos manuales, aprobados por las Instituciones de la Administración Central, para registrar: equipos no registrados en gestiones anteriores, reclasificaciones de cuentas contables y ajustes a operaciones contables.

#### **NOTA 43**

##### **12431 Equipos Educativos y Recreativos**

Asientos manuales, aprobados por las Instituciones de la Administración Central, para registrar: transferencias de equipos, reclasificaciones de cuenta y auxiliares contables, registro de equipos no registrados en gestiones anteriores y ajustes a operaciones contables.

#### **NOTA 44**

##### **12441 Equipo de Transporte**

Asientos manuales, aprobados por las Instituciones de la Administración Central, para registrar: transferencias de equipos, reclasificaciones de cuenta y auxiliares contables, equipos no registrados en gestiones anteriores y ajustes a operaciones contables.

#### **NOTA 45**

##### **12451 Equipos de Producción**

Asientos manuales, aprobados por las Instituciones de la Administración Central, para registrar: donación de equipo recibida en gestiones anteriores, transferencias de equipos, reclasificaciones de cuenta y auxiliares contables y ajustes a operaciones contables.

#### **NOTA 46**

##### **12461 Equipos de Comunicaciones**

Asientos manuales, aprobados por las Instituciones de la Administración Central, para registrar: donación de equipo recibida en en gestiones anteriores, transferencias de

equipos, reclasificaciones de cuenta y auxiliares contables y ajustes a operaciones contables.

#### **NOTA 47**

##### **12471 Equipos de Informática**

Asientos manuales, aprobados por las Instituciones de la Administración Central, para registrar: transferencias de equipos, reclasificaciones de cuenta y auxiliares contables, registro de equipos no registrados en gestiones anteriores y ajustes a operaciones contables.

#### **NOTA 48**

##### **12481 equipo de Seguridad**

Asientos manuales, aprobados por las Instituciones de la Administración Central, para registrar: transferencias de equipos, reclasificaciones de cuenta y auxiliares contables, registro de equipos no registrados en gestiones anteriores y ajustes a operaciones contables.

#### **NOTA 49**

##### **12491 Equipo de Uso Militar no Bélico**

Asientos manuales, aprobados por las Instituciones de la Administración Central, para registrar: reclasificaciones de cuenta y auxiliares contables, registro de equipos no registrados en gestiones anteriores y ajustes a operaciones contables; así mismo asientos automáticos del registro de documentos de modificación a la ejecución presupuestaria (F-07), de tipo reversión.

#### **NOTA 50**

##### **12611 Equipo de Hogar/ Alojamiento**

Asientos manuales, aprobados por las Instituciones de la Administración Central, para registrar: transferencias de equipos, reclasificaciones de cuenta y auxiliares contables, registro de donaciones de equipos no registrados en gestiones anteriores y ajustes a operaciones contables.



#### **NOTA 51**

##### **12621 Libros, Revistas y Otros Coleccionables**

Asientos manuales, aprobados por las Instituciones de la Administración Central, para registrar: transferencias de equipos, reclasificaciones de cuenta y auxiliares contables y ajustes a operaciones contables.

#### **NOTA 52**

##### **12651 Herramientas Mayores**

Asientos manuales, aprobados por las Instituciones de la Administración Central, para registrar: ejecución financiera del Fideicomiso Registro Vehicular, transferencias de equipos, reclasificaciones de cuenta y auxiliares contables, registro de donaciones de equipos no registrados en gestiones anteriores y ajustes a operaciones contables.

#### **NOTA 53**

##### **12661 Equipo para Laboratorio no Médico**

Asientos manuales aprobados por la secretaría de Agricultura y Ganadería, relacionados con la conciliación de los bienes de uso de la Institución.

#### **NOTA 54**

##### **12811 Construcciones y Mejoras en Bienes de Dominio Privado**

Ejecución de los objetos de gasto que está relacionado a gasto corriente, y se contabilizan en la cuenta contable de gasto correspondiente y asiento manual para corregir operaciones de ejercicios anteriores.

#### **NOTA 55**

##### **12821 Construcciones y Mejoras de Bienes de Dominio Público**

Ejecución de los objetos de gasto que está relacionado a gasto corriente, y se contabilizan en la cuenta contable de gasto correspondiente y asiento manual para corregir operaciones de ejercicios anteriores.

## **NOTA 56**

### **12911 Activos Intangibles**

Asiento manual, aprobado por la Dirección de la Niñez, Adolescencia y Familia, para registrar transferencia de bienes, según acta de docunación del Banco Interamericano de Desarrollo.

## **NOTA 57**

### **22211 Títulos y Valores de Deuda Pública Interna de Largo Plazo**

Asiento manual para el registro de intereses devengados, descuentos y primas generados en la colocación de Bonos en subasta pública, y asientos de reclasificación de auxiliar contable Rubro de Ingreso, que se registra en vista que los documentos de ejecución del gasto (F-01) no generan el auxiliar contable.

## **NOTA 58**

### **22231 Préstamos Internos de la Administración Central de Largo Plazo**

Asiento manual, aprobado por la Dirección General de Créio Público, para reclasificar la cuenta contable utilizada en el pago de vencimientos de capital del Préstamo contratado con EXIMBANK CHINA.

## **NOTA 59**

### **22242 Préstamos del Sector Externo de Largo Plazo**

Asientos manuales para registrar: fluctuación cambiaria, reclasificación de auxiliar contable, ajustes a operaciones contables de ejercicios anteriores y reclasificación de préstamos que ingresaron al Programa de Conversión de Deuda de Honduras Frente a España; y asientos automáticos por contabilización de documentos de modificación a la ejecución de gastos (F-07) y documentos de ejecución del ingreso (F-02) de tipo reversión y/o corrección.

## **NOTA 60**

### **22611 Alivios Externos**

Asiento automático por contabilización de documento de modificación a la ejecución del gasto (F-07), y asientos manuales para registrar: fluctuación cambiaria, reclasificación de auxiliar contable, ajustes a operaciones contables de ejercicios anteriores y reclasificación

de préstamos que ingresaron al Programa de Conversión de Deuda de Honduras Frente a España.

#### **NOTA 61**

##### **61111 Sueldos y Salarios**

Asiento manual para el registro de gastos ejecutados por los Fideicomisos: Registro Vehicular y Sistema de la Administración de la Propiedad de la República de Honduras, Administración e Inversión para el Programa Nacional para la Reactivación del Sector Agroalimentario de Honduras, Comisión Nacional de Vivienda y Asentamientos Humanos. Así mismo, que el objeto relacionado a inversión real se contabilizó en la cuenta contable de Construcciones y Mejoras.

#### **NOTA 62**

##### **61112 Contribuciones Patronales**

Asiento manual para el registro de gastos ejecutados por los Fideicomisos: Registro Vehicular y Sistema de la Administración de la Propiedad de la República de Honduras, y asientos automáticos por contabilización de documentos de modificación a la ejecución de gastos (F-07). Así mismo, que el objeto relacionado a inversión real se contabilizó en la cuenta contable de Construcciones y Mejoras.

#### **NOTA 63**

##### **61113 Prestaciones Sociales**

Asientos manuales para registrar la ejecución de gastos de los Fideicomisos: Registro Vehicular y Sistema de la Administración de la Propiedad de la República de Honduras; así mismo, el registro de la ejecución de fondos propios.

#### **NOTA 64**

##### **61115 Gastos de Representación**

Asiento manual para registrar: ejecución de fondos propios, ejecución de gastos de los Fideicomisos Registro Vehicular y Sistema de la Administración de la Propiedad de la República de Honduras; así mismo, asientos automáticos por documentos de modificación a la ejecución del gasto (F-07).

## **NOTA 65**

### **61211 Servicios Básicos**

Asientos manuales para registrar la ejecución de gastos de los Fideicomisos: Registro Vehicular y Sistema de la Administración de la Propiedad de la República de Honduras, y asientos automáticos por contabilización de documentos de modificación a la ejecución de gastos (F-07). Así mismo, que el objeto relacionado a inversión real se contabilizó en la cuenta contable de Construcciones y Mejoras.

## **NOTA 66**

### **61221 Alquileres y Derechos**

Asientos manuales para registrar la ejecución de gastos de los Fideicomisos: Registro Vehicular y Sistema de la Administración de la Propiedad de la República de Honduras y asientos automáticos de documentos de modificación a la ejecución de gastos (F-07). Así mismo, que la ejecución del objeto de gasto que está relacionado a inversión real, se contabilizó en la cuenta contable de Construcciones y Mejoras.

## **NOTA 67**

### **61231 Mantenimiento y Reparación de Bienes**

Asientos manuales para registrar: la ejecución de gastos de los Fideicomisos Registro Vehicular y Sistema de la Administración de la Propiedad de la República de Honduras. Así mismo, que la ejecución del objeto de gasto que está relacionado a inversión real, se contabilizó en la cuenta contable de Construcciones y Mejoras.

## **NOTA 68**

### **61241 Mantenimiento y Reparación de Maquinaria y Equipo**

Asientos manuales para registrar la ejecución de gastos de los Fideicomisos: Registro Vehicular y Sistema de la Administración de la Propiedad de la República de Honduras. Así mismo, que la ejecución del objeto de gasto que está relacionado a inversión real, se contabilizó en la cuenta contable de Construcciones y Mejoras.

## **NOTA 69**

### **61251 Servicios Técnicos y Profesionales**

Asientos manuales para registrar la ejecución de gastos de los Fideicomisos: Registro Vehicular, Sistema de la Administración de la Propiedad de la República de Honduras y Crédito Agrícola. Así mismo, que la ejecución del objeto de gasto que está relacionado a inversión real, se contabilizó en la cuenta contable de Construcciones y Mejoras.

## **NOTA 70**

### **61261 Servicios Comerciales y Financieros**

Asientos manuales para registrar la ejecución de gastos de los Fideicomisos: Registro Vehicular, Sistema de la Administración de la Propiedad de la República de Honduras, Comisión Nacional de Vivienda y Asentamientos Humanos, Fideicomiso para Promover y Fortalecer el Deporte a Nivel Nacional, etc.; comisiones bancarias pagadas al Banco Central de Honduras por la compra de moneda extranjera. Así mismo, que la ejecución del objeto de gasto que está relacionado a inversión real, se contabilizó en la cuenta contable de Construcciones y Mejoras.

## **NOTA 71**

### **61271 Pasajes, Viáticos y otros Gastos de Viaje**

Asientos manuales para registrar la ejecución de gastos de los Fideicomisos: Crédito Agrícola, Registro Vehicular y Sistema de la Administración de la Propiedad de la República de Honduras. Así mismo, que la ejecución del objeto de gasto que está relacionado a inversión real, se contabilizó en la cuenta contable de Construcciones y Mejoras.

## **NOTA 72**

### **61281 Impuestos**

Asientos manuales para registrar la ejecución financiera de los Fideicomisos: Construcción Carretera Obispo-Empalme Carretera la Esperanza; Rehabilitación San Miguelito-San Juan; Bacheo San Juan-Gracias-Santa Rosa de Copán y Mantenimiento Esperanza-Santa Rosa, y Administración e Inversión para el Programa Nacional para la Reactivación del Sector Agroalimentario de Honduras.

## **NOTA 73**

### **61282 Derechos y Tasas**

Asientos manuales para registrar: la ejecución de gastos del Fideicomiso Registro Vehicular, y ejecución de fondos propios de las Secretarías de Salud y Defensa. Así mismo, la ejecución de los objetos de gastos que están relacionados a inversión real se contabilizó en la cuenta contable de Construcciones y Mejoras.

## **NOTA 74**

### **61285 Gastos Judiciales**

Asientos manuales para registrar: fondos propios ejecutados por el Cuerpo de Bomberos de Honduras y la ejecución de gastos de los Fideicomisos: Registro Vehicular y Sistema de la Administración de la Propiedad de la República de Honduras.

## **NOTA 75**

### **61291 Otros Servicios no Personales**

Asientos manuales para registrar la ejecución de gastos de los Fideicomisos: Apoyo para la Vivienda y Sector Informal de la Economía, Administración e Inversión para el Programa Nacional para la Reactivación del Sector Agroalimentario de Honduras, Marina Mercante, Registro Vehicular y Sistema de la Administración de la Propiedad de la República de Honduras. Así mismo, que la ejecución del objeto de gasto que está relacionado a inversión real, se contabilizó en la cuenta contable de Construcciones y Mejoras.

## **NOTA 76**

### **61311 Productos Alimenticios, Agropecuarios y Forestales**

Asientos manuales para registrar la ejecución de gastos de los Fideicomisos: Registro Vehicular y Sistema de la Administración de la Propiedad de la República de Honduras. Así mismo, asientos manuales para el registro de compra y uso de los bienes de consumo, según procedimiento aprobado, y que la ejecución del objeto de gasto que está relacionado a inversión real, se contabilizó en la cuenta contable de Construcciones y Mejoras.

#### **NOTA 77**

##### **61312 Textiles y Vestuarios**

Asientos manuales para registrar compra y uso de los bienes de consumo, según procedimiento aprobado. Así mismo, que la ejecución del objeto de gasto que está relacionado a inversión real, se contabilizó en la cuenta contable de Construcciones y Mejoras.

#### **NOTA 78**

##### **61313 Productos de Papel, Cartón e Impresos**

Asientos manuales para registrar la ejecución de gastos de los Fideicomisos: Registro Vehicular y Sistema de la Administración de la Propiedad de la República de Honduras. Así mismo, asientos manuales para el registro de compra y uso de los bienes de consumo, según procedimiento aprobado, y que la ejecución del objeto de gasto que está relacionado a inversión real, se contabilizó en la cuenta contable de Construcciones y Mejoras.

#### **NOTA 79**

##### **61314 Productos de Cuero y Caucho**

Asientos manuales para registrar compra y uso de los bienes de consumo, según procedimiento aprobado. Así mismo, que la ejecución del objeto de gasto que está relacionado a inversión real, se contabilizó en la cuenta contable de Construcciones y Mejoras.

#### **NOTA 80**

##### **61315 Productos Químicos**

Asientos manuales para registrar la ejecución de gastos de los Fideicomisos: Registro Vehicular y Sistema de la Administración de la Propiedad de la República de Honduras. Así mismo, asientos manuales para el registro de compra y uso de los bienes de consumo, según procedimiento aprobado, y que la ejecución del objeto de gasto que está relacionado a inversión real, se contabilizó en la cuenta contable de Construcciones y Mejoras.



## **NOTA 81**

### **61316 Productos Farmacéuticos y Medicinales**

Asiento manual para registrar la ejecución de gastos del Fideicomiso Sistema de la Administración de la Propiedad de la República de Honduras, y asientos manuales para registrar compra y uso de los bienes de consumo, según procedimiento aprobado, y que la ejecución del objeto de gasto que está relacionado a inversión real, se contabilizó en la cuenta contable de Construcciones y Mejoras.

## **NOTA 82**

### **61317 Productos Metálicos**

Asientos manuales para registrar la ejecución de gastos de los Fideicomisos Registro Vehicular y Sistema de la Administración de la Propiedad de la República de Honduras, y registro de saldos del inventario de bienes de consumo, de acuerdo al procedimiento establecido. Así mismo, que la ejecución del objeto de gasto que está relacionado a inversión real, se contabilizó en la cuenta contable de Construcciones y Mejoras.

## **NOTA 83**

### **61318 Productos Minerales no Metálicos**

Asientos manuales para registrar compra y uso de los bienes de consumo, según procedimiento aprobado. Así mismo, que la ejecución del objeto de gasto que está relacionado a inversión real, se contabilizó en la cuenta contable de Construcciones y Mejoras.

## **NOTA 84**

### **61321 Elementos de Limpieza y Aseo Personal**

Asientos manuales para registrar la ejecución de gastos de los Fideicomisos: Registro Vehicular y Sistema de la Administración de la Propiedad de la República de Honduras, y registro de saldos del inventario de bienes de consumo, de acuerdo al procedimiento establecido. Así mismo, que la ejecución del objeto de gasto que está relacionado a inversión real, se contabilizó en la cuenta contable de Construcciones y Mejoras.

#### **NOTA 85**

##### **61322 Útiles de Escritorio, Oficina y Enseñanza**

Asientos manuales para registrar la ejecución de gastos de los Fideicomisos: Registro Vehicular y Sistema de la Administración de la Propiedad de la República de Honduras, y registro de saldos del inventario de bienes de consumo, de acuerdo al procedimiento establecido. Así mismo, que la ejecución del objeto de gasto que está relacionado a inversión real, se contabilizó en la cuenta contable de Construcciones y Mejoras.

#### **NOTA 86**

##### **61323 Útiles y Materiales Eléctricos**

Asientos manuales para registrar la ejecución de gastos de los Fideicomisos: Registro Vehicular y Sistema de la Administración de la Propiedad de la República de Honduras, y registro de saldos del inventario de bienes de consumo, de acuerdo al procedimiento establecido. Así mismo, que la ejecución del objeto de gasto que está relacionado a inversión real, se contabilizó en la cuenta contable de Construcciones y Mejoras.

#### **NOTA 87**

##### **61324 Utensilios de Cocina y Comedor**

Asientos manuales para registrar la ejecución de gastos del Fideicomiso Registro Vehicular, y registro de saldos del inventario de bienes de consumo, de acuerdo al procedimiento establecido. Así mismo, que la ejecución del objeto de gasto que está relacionado a inversión real, se contabilizó en la cuenta contable de Construcciones y Mejoras.

#### **NOTA 88**

##### **61325 Instrumental, Materiales y Suministros Médicos**

Asientos manuales para registrar saldos del inventario de bienes de consumo, de acuerdo al procedimiento establecido. Así mismo, que la ejecución del objeto de gasto que está relacionado a inversión real, se contabilizó en la cuenta contable de Construcciones y Mejoras.

## **NOTA 89**

### **61326 Repuestos y Accesorios**

Asientos manuales para registrar la ejecución de gastos de los Fideicomisos: Registro Vehicular y Sistema de la Administración de la Propiedad de la República de Honduras, y registro de saldos del inventario de bienes de consumo, de acuerdo al procedimiento establecido. Así mismo, que la ejecución del objeto de gasto que está relacionado a inversión real, se contabilizó en la cuenta contable de Construcciones y Mejoras.

## **NOTA 90**

### **61328 Utensilios Deportivos, Recreativos y de Rescate**

Asientos manuales para registrar el saldo del inventario de bienes de consumo, de acuerdo al procedimiento establecido. Así mismo, que la ejecución del objeto de gasto que está relacionado a inversión real, se contabilizó en la cuenta contable de Construcciones y Mejoras.

## **NOTA 91**

### **61329 Materiales de Guerra y Seguridad**

Asientos manuales para registrar el saldo del inventario de bienes de consumo, de acuerdo al procedimiento establecido así mismo, la ejecución del objeto de gasto que está relacionado a inversión real, se contabilizó en la cuenta contable de Construcciones y Mejoras.

## **NOTA 92**

### **61524 Gastos por Depreciación Equipos de Transporte**

Asiento manual para registrar la ejecución financiera del Fideicomiso Administración e Inversión para el Programa Nacional para la Reactivación del Sector Agro-Alimentario de Honduras.

## **NOTA 93**

### **61671 Deterioro de Inversiones de Fideicomiso**

Asientos manuales para registrar el deterioro en inversiones del Fideicomiso Marina Mercante.

#### **NOTA 94**

##### **61715 Perdidas en Diferencias de Cambio**

Asientos manuales para la contabilización de la fluctuación cambiaria generada por la revaluación de las cuentas bancarias y las colocaciones de bonos y préstamos contratados en moneda extranjera.

#### **NOTA 95**

##### **61911 Baja de Activos Fijos**

Asientos manuales para registrar la pérdida por baja de bienes, por descargo definitivo según actas de destrucción emitidas por la Dirección Nacional de Bienes del Estado.

#### **NOTA 96**

##### **62111 Intereses de Títulos y Valores Internos de Corto Plazo**

Asientos manuales para registrar gastos ejecutados por el Fideicomiso administración del registro de la propiedad vehicular.

#### **NOTA 97**

##### **62121 Pérdidas en Venta de Títulos y valores**

Asientos manuales, aprobados por la Dirección General de Crédito Público, para registrar los descuentos otorgados en la colocación de Bonos del Gobierno de Honduras.

#### **NOTA 98**

##### **62131 Descuentos en Venta de Bonos**

Asientos manuales, aprobados por la Dirección General de Crédito Público, para contabilizar los descuentos otorgados en la venta de títulos y valores de la gestión vigente.

#### **NOTA 99**

##### **62211 Intereses de Préstamos del Sector Privado de Corto Plazo**

Asiento manual para registrar intereses del préstamo contratado por el Fideicomiso contrato de administración de garantía soberana y fiduciaria otorgada por el Gobierno de Honduras.

#### **NOTA 100**

##### **63111 Intereses por Títulos y Valores Internos de Largo Plazo**

Asientos manuales, aprobados por la Dirección General de Crédito Público, para la reclasificación a la cuenta contable 63221 Intereses de Préstamos de la Administración Central de Largo Plazo.

#### **NOTA 101**

##### **63211 Intereses de Préstamos del Sector Privado de Largo Plazo**

Asientos manuales, aprobados por la Dirección General de Crédito Público, para la Reclasificación de los intereses generados del préstamo otorgado por Banco FICOHSA a la Secretaría de Finanzas mediante Contrato firmado el 09 de marzo 2016, autorizado mediante Decreto Legislativo No 154-2015.

#### **NOTA 102**

##### **63221 Intereses de Préstamos de la Administración Central de Largo Plazo**

Asientos manuales, aprobados por la Dirección General de Crédito Público, para la reclasificación a la cuenta contable 63111 Intereses por Títulos y Valores Internos de Largo Plazo.

#### **NOTA 103**

##### **63231 Comisiones y Gastos de Endeudamiento Público de Largo Plazo**

Asientos manuales, aprobados por la Dirección General de Crédito Público, para corrección de operaciones contables.

#### **NOTA 104**

##### **63251 Intereses de Deuda Pública Externa de Largo Plazo**

La ejecución del objeto de gasto que está relacionado a inversión real se contabilizó en la cuenta contable de Construcciones y Mejoras.

#### **NOTA 105**

##### **64123 Donaciones Corrientes a Gobiernos Locales**

Asientos manuales para registrar la ejecución financiera del Fideicomiso Registro Vehicular.

#### **NOTA 106**

##### **64311 Transferencias Corrientes a la Administración Central**

Asientos manuales para registrar la ejecución de los Fideicomisos: Fondo de Inversión en Telecomunicaciones y Tecnologías de la Información y para Promover y Fortalecer el Deporte a Nivel Nacional, Sistema de Administración de la Propiedad de la República de Honduras, Fideicomiso Temporal para la Administración del Fondo de Protección y Seguridad Poblacional, etc.

#### **NOTA 107**

##### **64316 Transferencias Corrientes a Empresas Públicas no Financieras**

Asientos manuales para registrar la ejecución del Fideicomiso Temporal para la Administración del Fondo de Protección y Seguridad Poblacional.

#### **NOTA 108**

##### **64318 Transferencias Corrientes a Gobiernos Locales**

Asientos manuales para registrar la ejecución financiera del Fideicomiso tasa de seguridad poblacional.

#### **NOTA 109**

##### **64333 Transferencias Corrientes para Prestaciones de Asistencia Social**

Asientos manuales para registrar ejecución de gastos de los Fideicomisos: Registro Vehicular, Administración de la Propiedad de la República de Honduras, Fideicomiso para la Administración de Fondos de Solidaridad y Protección Social para la Reducción de la Pobreza Extrema.

#### **NOTA 110**

##### **64411 Transferencias de Capital a la Administración Central**

Asientos manuales para registrar la ejecución financiera del Fideicomiso tasa de seguridad poblacional.

#### **NOTA 111**

##### **64412 Transferencias de Capital a Instituciones Descentralizadas**

Asientos manuales para registrar: transferencia de terrenos al Instituto Nacional Agrario, diferencial cambiario generado por la aprobación de transferencias entre cuentas bancarias (TEC) y regularización manual de transferencias bancarias realizadas de cuentas especiales a libretas de proyectos financiados con fondos externos.

#### **NOTA 112**

##### **64416 Transferencias de Capital a Empresas Públicas no Financieras**

Asientos manuales, aprobados por la Gerencia Administrativa/SEFIN, para registrar transferencias bancarias realizadas de cuentas especiales a libretas de proyectos financiados con fondos externos.

#### **NOTA 113**

##### **64418 Transferencias de Capital a Gobiernos Locales**

Asientos manuales para registrar: reversión de asientos en los que afectaron incorrectamente los auxiliares contables, transferencias de equipo según actas de transferencias emitidas por la Dirección Nacional de Bienes del Estado y transferencias bancarias realizadas de cuentas especiales a libretas de proyectos financiados con fondos externos.

#### **NOTA 114**

##### **64431 Transferencias de Capital para Prestaciones de la Seguridad Social**

Asientos automáticos para contabilización de documentos de modificación a la ejecución de gastos (F-07), y que la ejecución de los objetos de gastos que están relacionados a inversión real que se contabilizaron en la cuenta contable Construcciones y Mejoras.

#### **NOTA 115**

##### **64433 Transferencias de Capital para Prestaciones de Asistencia Social**

La ejecución del objeto de gasto que está relacionado a inversión real, se contabilizó en la cuenta contable de Construcciones y Mejoras.



**NOTA 116**

**64434 Otras Transferencias de Capital**

Asientos manuales para registrar ejecución de gastos de los Fideicomiso: Administración del Fondo de Protección y Seguridad Poblacional, y Conversión en el Sistema de Carburación de Taxis de Uso de Combustible (Gasolina) a Gas Licuado de Petróleo.

**NOTA 117**

**64521 Subsidios Corrientes al Sector Privado**

Asientos manuales para registrar ejecución de gastos del Fideicomiso Comisión Nacional de Vivienda y Asentamientos Humanos..

**NOTA 118**

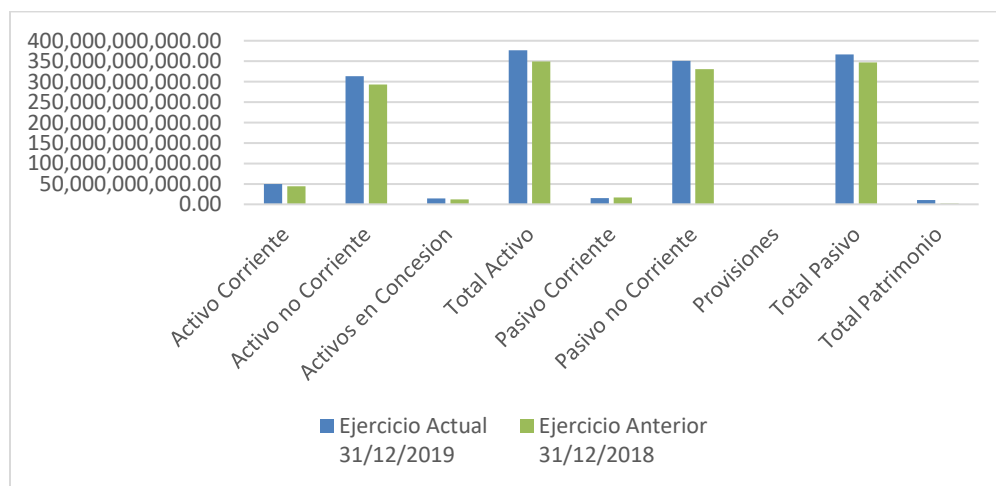
**65131 Gastos Corrientes de Otras Instituciones del Gobierno Central**

Asiento manual aprobado para registrar reclasificación de cuenta contable.

## ANÁLISIS A LOS ESTADOS FINANCIEROS DE LA ADMINISTRACIÓN CENTRAL AL 31 DE DICIEMBRE DE 2019-2018

República de Honduras  
 Administración Central  
 Estado de Situación Financiera  
 Al 31 de diciembre de 2019- 2018

Cuenta Contable	Ejercicio Actual 31/12/2019	Ejercicio Anterior 31/12/2018	Variación
Activo Corriente	49,387,535,025.40	44,052,811,679.39	5,334,723,346.01
Activo no Corriente	313,375,450,515.59	293,331,340,023.35	20,044,110,492.24
Activos en Concesión	14,211,174,897.29	11,666,826,514.02	2,544,348,383.27
<b>Total Activo</b>	<b>376,974,160,438.28</b>	<b>349,050,978,216.76</b>	<b>27,923,182,221.52</b>
Pasivo Corriente	15,067,538,455.82	16,478,699,966.27	-1,411,161,510.45
Pasivo no Corriente	350,903,085,004.29	330,454,307,830.84	20,448,777,173.45
Provisiones	232,320,170.66	152,562,454.21	79,757,716.45
<b>Total Pasivo</b>	<b>366,202,943,630.77</b>	<b>347,085,570,251.32</b>	<b>19,117,373,379.45</b>
<b>Total Patrimonio</b>	<b>10,771,216,807.51</b>	<b>1,965,407,965.44</b>	<b>8,805,808,842.07</b>
<b>Total Pasivo más Patrimonio</b>	<b>376,974,160,438.28</b>	<b>349,050,978,216.76</b>	<b>27,923,182,221.52</b>

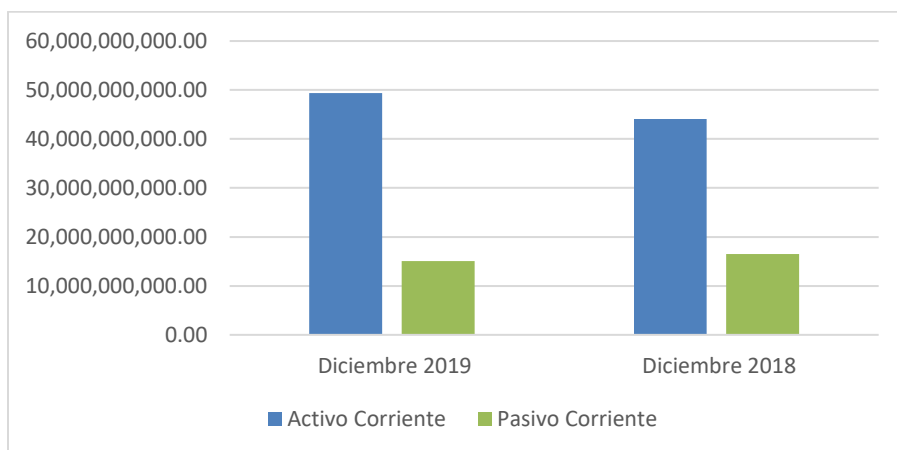


### Razón de Liquidez o Circulante

Esta razón financiera mide la habilidad de la Administración Central para satisfacer sus obligaciones a corto plazo, y es una de las más utilizadas.

La razón circulante se calcula dividiendo los activos circulantes entre los pasivos circulantes. Los activos circulantes normalmente incluyen efectivo, valores negociables, cuentas por cobrar e inventarios, los pasivos circulantes se forman de cuentas por pagar, pagarés a corto plazo, vencimientos circulantes de deudas a corto plazo y otros gastos acumulados. La razón circulante indica el grado en el cual los derechos de los acreedores a corto plazo se encuentran cubiertos por los activos que se espera que se conviertan en efectivo en un periodo más o menos igual al del vencimiento de las obligaciones.

Descripción	Diciembre 2019	Diciembre 2018
Activo Corriente	49,387,535,025.40	44,052,811,679.39
Pasivo Corriente	15,067,538,455.82	16,478,699,966.27
<b>Veces</b>	3.28	2.67



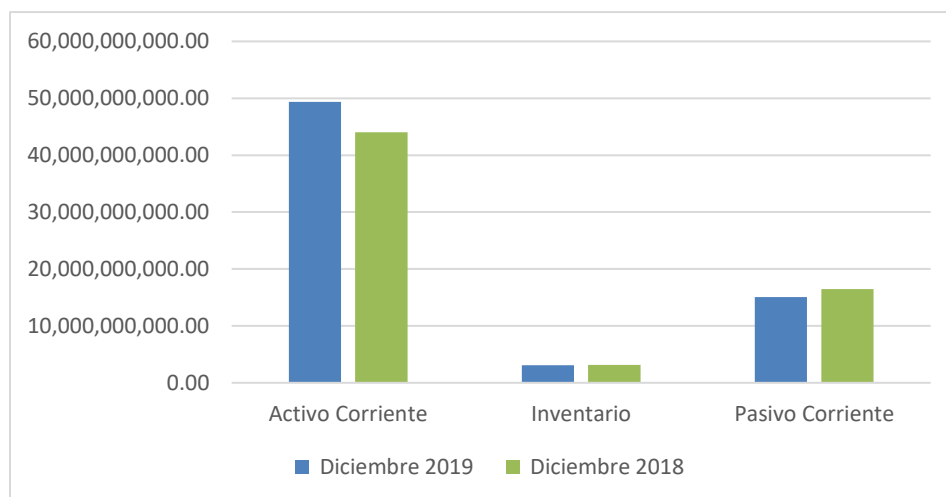
Al 31 de diciembre de 2019, la cobertura de los Activos Corrientes sobre los Pasivos Corrientes es de 3.28 veces, con relación al 31 de diciembre de 2018 que fue de 2.67 veces, existe un aumento de 0.61 veces.

### Razón de Liquidez, Razón Rápida o Prueba Acida

Esta razón mide la habilidad de la Administración Central para liquidar sus obligaciones a corto plazo.

A diferencia de la razón anterior, ésta excluye los inventarios por ser considerada la parte menos líquida, para de igual forma medir la capacidad de pago de obligaciones a corto plazo.

Descripción	Diciembre 2019	Diciembre 2018
Activo Corriente	49,387,535,025.40	44,052,811,679.39
Inventario	3,103,827,703.88	3,128,039,694.62
Pasivo Corriente	15,067,538,455.82	16,478,699,966.27
<b>Veces</b>	<b>3.07</b>	<b>2.48</b>

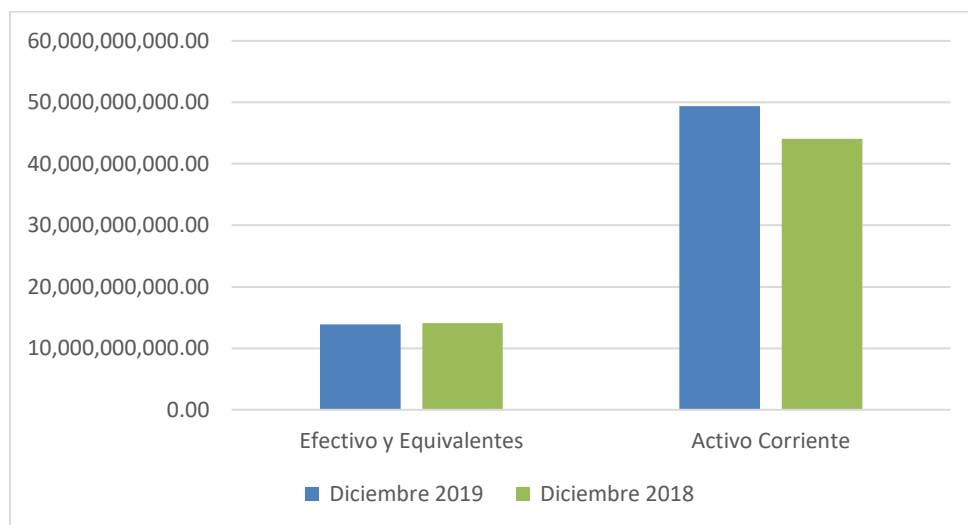


Al 31 de diciembre de 2019, los Activos Corrientes cubren en 3.07 veces a los Pasivos Corrientes, que con relación al 31 de diciembre de 2018 que fue de 2.48 hay un aumento de 0.59 veces.

### Razón de Posición del Efectivo

Es otro índice que mide la liquidez y muestra la relación del efectivo propiamente dicho al activo corriente y proporciona la posición del efectivo.

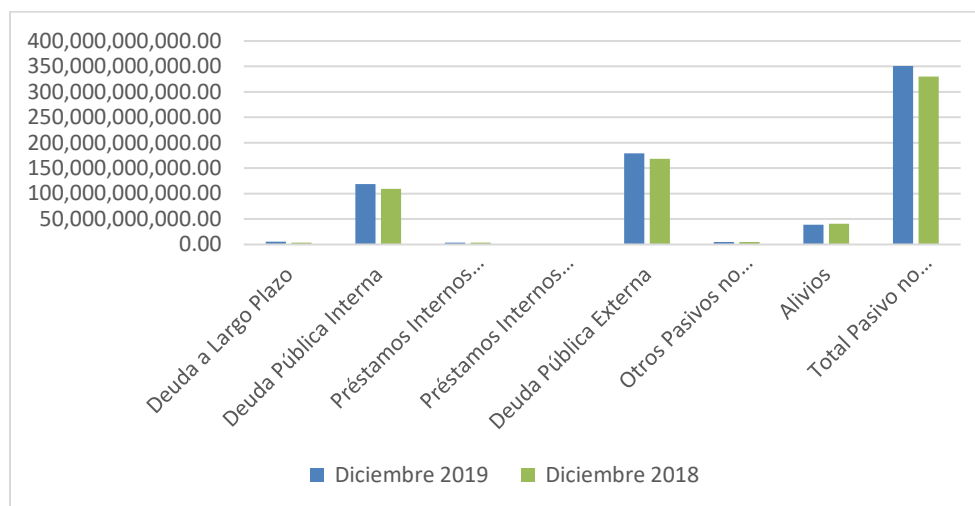
Descripción	Diciembre 2019	Diciembre 2018
Efectivo y Equivalentes	13,890,169,743.08	14,078,579,994.31
Activo Corriente	49,387,535,025.40	44,052,811,679.39
<b>Indicador</b>	<b>28%</b>	<b>32%</b>



Al 31 de diciembre de 2019, el efectivo representa el 28% del Activo Corriente, que con relación al 31 de diciembre de 2018 que fue del 32%, el indicador disminuyó en un 4%.

### Comportamiento del Pasivo no Corriente

Descripción	Diciembre 2019	Diciembre 2018	Variación
Deuda a Largo Plazo	5,376,443,743.82	3,639,235,143.84	1,737,208,599.98
Deuda Pública Interna	118,491,830,125.39	109,240,728,266.81	9,251,101,858.58
Préstamos Internos del Sector Privado de Largo Plazo	3,820,338,961.02	3,911,537,317.06	-91,198,356.04
Préstamos Internos del Sector Público de Largo Plazo	172,445,000.00	194,710,400.00	-22,265,400.00
Deuda Pública Externa	179,193,703,859.07	168,180,202,127.85	11,013,501,731.22
Otros Pasivos no Corrientes	4,897,164,565.49	4,555,235,264.05	341,929,301.44
Alivios	38,951,158,749.50	40,732,659,311.23	-1,781,500,561.73
<b>Total Pasivo no Corriente</b>	<b>350,903,085,004.29</b>	<b>330,454,307,830.84</b>	<b>20,448,777,173.45</b>



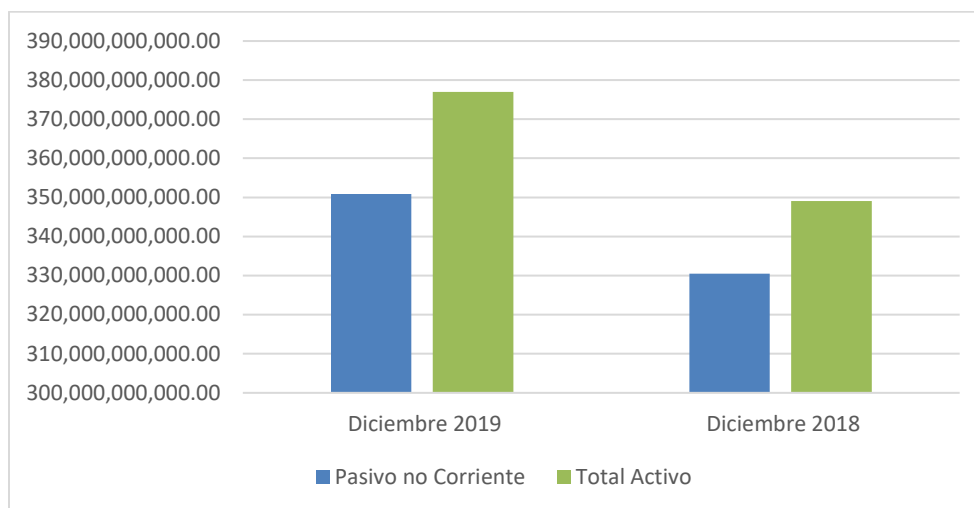
Al 31 de diciembre de 2019, el valor total del pasivo no corriente ascendió a L. 350,903,085,004.29, en comparación con el pasivo no corriente del 31 de diciembre de 2018 de L. 330,454,307,830.84 aumentó en L. 20,448,777,173.45

El comportamiento es causado por el aumento de la Deuda Pública Interna y Externa, que pasó de L. 277,420,930,394.66 a L. 297,685,533,984.46; aumentando en L. 20,264,603,589.80

### Razón de Deuda a Largo Plazo Sobre los Activos

Esta razón mide la relación porcentual entre el pasivo no corriente y los activos totales, indicando de qué forma se invierte el activo total de la Administración Central.

Descripción	Diciembre 2019	Diciembre 2018
Pasivo no Corriente	350,903,085,004.29	330,454,307,830.84
Total Activo	376,974,160,438.28	349,050,978,216.76
<b>Indicador</b>	<b>93%</b>	<b>95%</b>



Al 31 de diciembre de 2019, el 93% de los Activos Totales son financiados con el Pasivo no Corriente, y con relación al 31 de diciembre de 2018 que fue de 95%, el indicador del financiamiento disminuyó en un 2%.

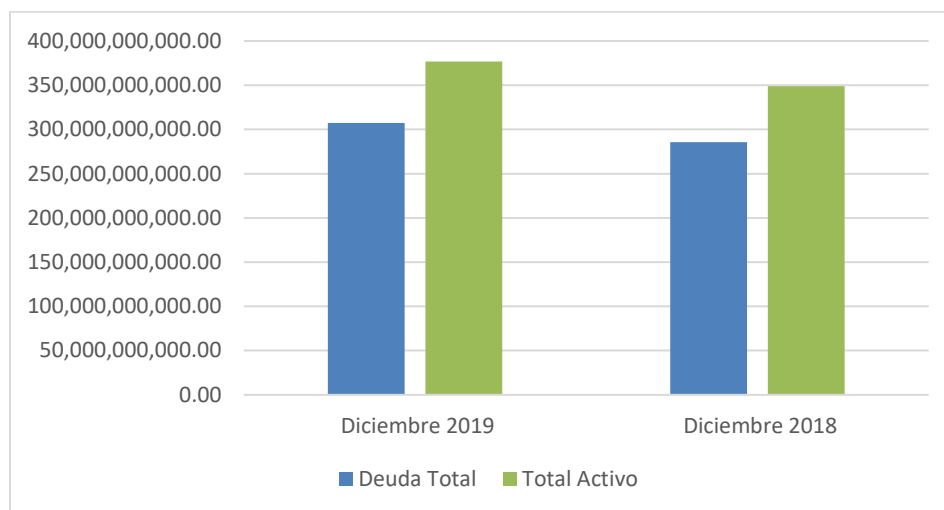
### Razón de Apalancamiento, Razón de Endeudamiento Público

La razón de Apalancamiento mide el grado en el cual la Administración Central ha sido financiada mediante deuda. Para aplicar esta razón financiera se toman en consideración los Activos del Estado de Situación Financiera de la Administración Central.

Representa el porcentaje de fondos de participación de los Organismos Financiadores (Deuda Publica) ya sea en el corto o largo plazo, en los activos Indica qué porcentaje de los activos totales ha sido financiados con recursos de terceros (endeudamiento).

Descripción	Diciembre 2019	Diciembre 2018
Deuda Total	307,499,082,091.17	285,614,039,562.69
Total Activo	376,974,160,438.28	349,050,978,216.76
<b>Indicador</b>	<b>82%</b>	<b>82%</b>

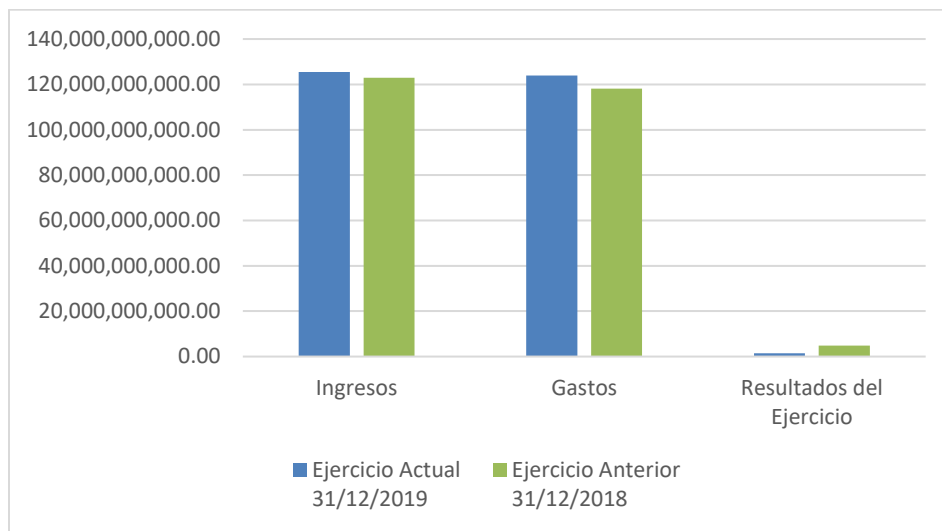




Al 31 de diciembre de 2019, el 82% de los Activos fue financiado con endeudamiento público, que con relación al 31 de diciembre de 2018 que fue de 82%, el indicador no presenta variación.

**República de Honduras**  
**Administración Central**  
**Estado de Rendimiento Financiero**  
**Al 31 de diciembre de 2019- 2018**

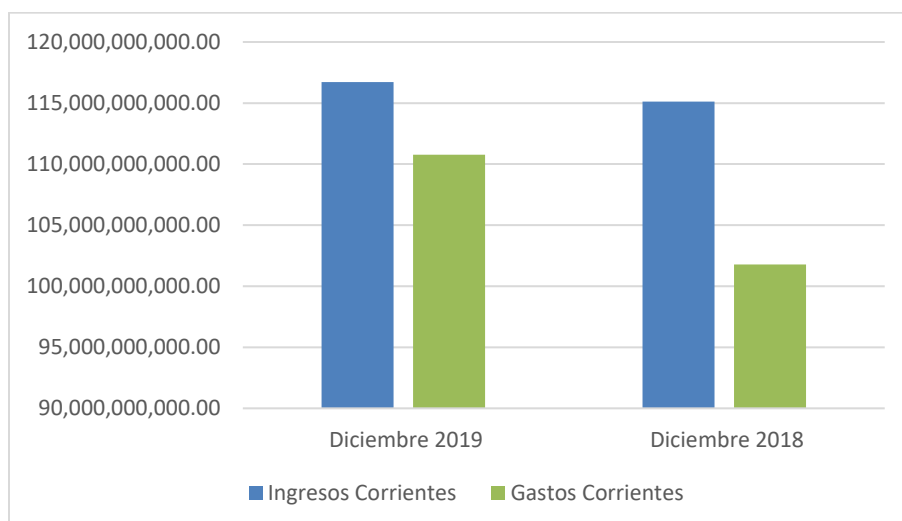
Cuenta Contable	Ejercicio Actual 31/12/2019	Ejercicio Anterior 31/12/2018	Variación
Ingresos	125,438,240,027.66	122,973,150,894.87	2,465,089,132.79
Gastos	123,939,429,268.41	118,168,785,281.13	5,770,643,987.28
<b>Resultados del Ejercicio</b>	<b>1,498,810,759.25</b>	<b>4,804,365,613.74</b>	<b>-3,305,554,854.49</b>



### Financiación del Gasto

Este indicador relaciona los ingresos corrientes con los gastos corrientes e informa en qué medida los gastos se financiaron con ingresos corrientes o con deuda.

Descripción	Diciembre 2019	Diciembre 2018
Ingresos Corrientes	116,706,026,479.36	115,113,702,720.82
Gastos Corrientes	110,778,947,720.76	101,792,149,134.55
<b>Indicador</b>	<b>94.92%</b>	<b>88.43%</b>

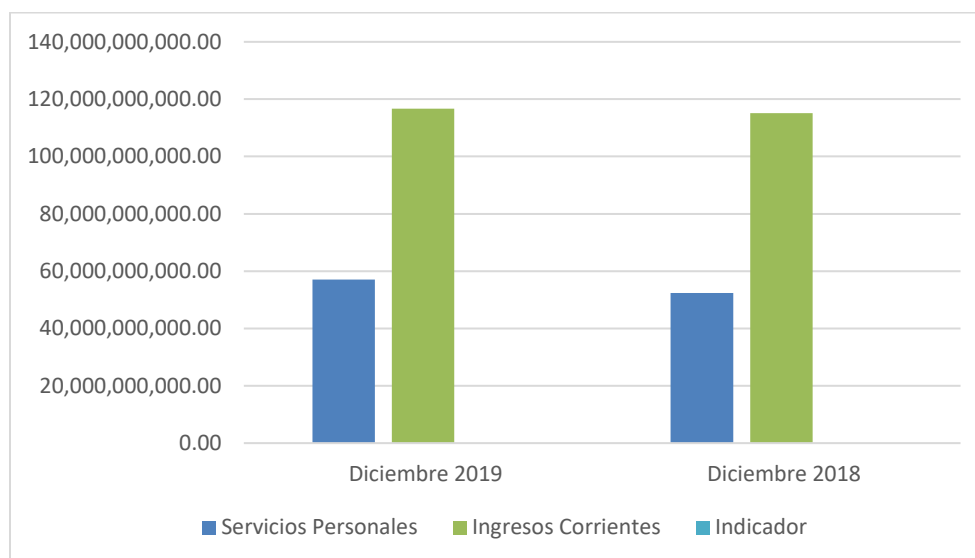


Del 01 de enero al 31 de diciembre de 2019, del 100% de los Ingresos Corrientes, el 94.92.% fue para cubrir Gastos Corrientes, que con relación al porcentaje que se cubrió de los ingresos del 01 de enero al 31 de diciembre de 2018, que fue de 84.43%, el indicador aumentó en 6.49%.

### Financiamiento del Gasto de Personal con relación al Ingreso Corriente Neto

Este indicador relaciona los ingresos corrientes con los gastos totales de personal, e informa en qué medida los gastos se financiaron con ingresos corrientes.

Descripción	Diciembre 2019	Diciembre 2018
Servicios Personales	57,067,357,999.58	52,349,766,208.83
Ingresos Corrientes	116,706,026,479.36	115,113,702,720.82
<b>Indicador</b>	<b>48.90%</b>	<b>45.48%</b>

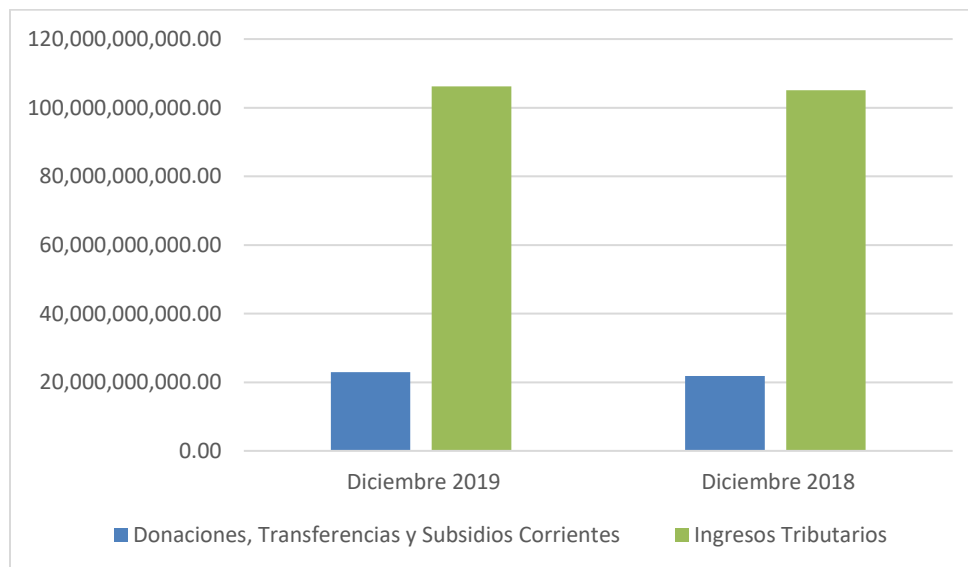


Del 01 de enero al 31 de diciembre de 2019, del 100% de los Ingresos Corrientes, el 48.90% fue para cubrir Gastos de personal, que con relación al porcentaje que se cubrió de los ingresos del 01 de enero al 31 de diciembre de 2018, que fue de 45.48%, el indicador aumentó en un 3.42%.

### Redistribución del Gasto

El indicador de redistribución del gasto relaciona las Donaciones, Transferencias y Subsidios Corrientes con los Ingresos Tributarios e informa en qué medida los impuestos pagados por los contribuyentes se destinan a satisfacer las necesidades públicas, sin que exista una contraprestación de bienes, servicios o derechos a favor de quien transfiere los recursos.

Descripción	Diciembre 2019	Diciembre 2018
Donaciones, Transferencias y Subsidios Corrientes	22,895,626,269.82	21,862,287,530.25
Ingresos Tributarios	106,231,359,386.61	105,044,278,163.58
<b>Indicador</b>	<b>21.55%</b>	<b>20.81%</b>



Del 01 de enero al 31 de diciembre de 2019, de los Ingresos Tributarios, el 21.55% se destinaron a Donaciones, Transferencias y Subsidio, que con relación al porcentaje que se destinó de los ingresos del 01 de enero al 31 de diciembre de 2018, que fue de 20.81%, el indicador aumentó en un 0.74%.

## INTRODUCCIÓN A LA INFORMACIÓN FINANCIERA POR SEGMENTOS

El objetivo de la información financiera por segmentos es revelar la información estratégica que ayude a los usuarios de los Estados Financieros a entender el rendimiento de la Inversión Pública e identificar los recursos asignados para sostener las diferentes actividades, permitiendo fortalecer la transparencia en la presentación de la información financiera en el cumplimiento de rendición de cuentas y toma de decisiones.

**Segmento:** Es una actividad o grupo de actividades de la Entidad, que son identificables y para las cuales es apropiado presentar información financiera separada con el fin de evaluar el rendimiento pasado de la entidad en la consecución de sus objetivos, y para tomar decisiones respecto a la futura asignación de recursos.

A continuación se detalle la clasificación por finalidad y función de la Administración Central:

1. Servicios Públicos Generales
2. Defensa y Seguridad
3. Asuntos Económicos
4. Protección del Medio Ambiente
5. Vivienda y Servicios Comunitarios
6. Servicios de Salud
7. Educación, Investigación, Cultura y Actividades Recreativas
8. Protección Social
9. Deuda Pública



Secretaría de Finanzas



REPÚBLICA DE HONDURAS  
ADMINISTRACIÓN CENTRAL  
INFORMACIÓN FINANCIERA POR SEGMENTOS  
DEL 01 DE ENERO AL 31 DE DICIEMBRE DE 2019

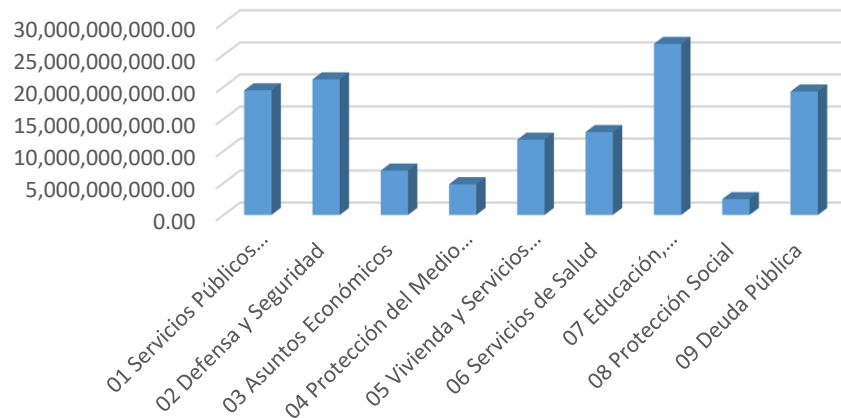
(Valores en Lempiras)

Descripción	01 Servicios Públicos Generales	02 Defensa y Seguridad	03 Asuntos Económicos	04 Protección del Medio Ambiente	05 Vivienda y Servicios Comunitarios	06 Servicios de Salud	07 Educación, Investigación, Cultura y	08 Protección Social	09 Deuda Pública	Totales
<b>Ingresos</b>										
Ingresos Tributarios	16,472,772.425.09	17,910,272.943.89	5,861,403.653.39	4,065,743.338.95	9,949,347.581.67	10,956,303.205.59	22,610,330.528.34	2,093,123.259.87	16,312,062.449.82	106,231,359,386.61
Ingresos no Tributarios	1,215,013.663.82	1,321,042,128.67	432,330,717.88	299,884,778.53	733,852,987.58	808,124,932.23	1,667,713,231.66	154,386,480.62	1,203,159,871.95	7,835,508,792.93
Ingresos de Operación	105,088,236.99	114,258,787.72	37,392,890.54	25,937,455.37	63,471,974.82	68,895,859.55	144,242,857.95	13,353,103.38	104,062,985.89	677,704,152.19
Ingresos de no Operación	483,245,277.86	525,415,795.35	171,950,146.83	119,272,653.01	291,874,076.36	321,414,128.13	663,296,692.06	61,403,867.25	478,530,689.77	3,116,403,326.61
Donaciones y Transferencias	923,983,756.65	1,004,615,425.40	328,775,365.02	228,053,949.08	558,074,580.13	614,556,307.44	1,268,249,059.82	117,406,581.17	914,969,280.95	5,958,684,305.66
Otros Ingresos	178,847,326.75	194,454,482.51	63,638,126.44	44,142,376.81	108,021,538.33	118,954,204.48	245,483,702.90	22,725,348.83	177,102,474.78	1,153,369,581.81
Ingresos de Inversión	72,137,892.63	78,433,023.49	25,668,375.46	17,804,784.09	43,570,380.81	47,980,060.91	99,015,609.14	9,166,247.01	71,434,108.31	465,210,481.85
<b>Total Ingresos</b>	<b>19,451,088,579.79</b>	<b>21,148,492,587.02</b>	<b>6,921,159,275.55</b>	<b>4,800,839,335.84</b>	<b>11,748,213,119.68</b>	<b>12,937,228,698.32</b>	<b>26,698,331,681.86</b>	<b>2,471,564,888.14</b>	<b>19,261,321,861.47</b>	<b>125,438,240,027.66</b>
<b>Gastos</b>										
Servicios Personales	4,512,184,065.95	11,312,198,958.74	1,220,336,092.81	294,164,009.73	118,050,265.78	6,999,405,470.66	24,954,852,381.12	980,052,282.75	0.00	50,391,243,527.54
Servicios no Personales	2,238,082,501.05	1,266,171,418.85	889,858,433.28	188,792,720.90	161,135,461.91	883,343,263.58	661,111,407.10	387,619,265.37	0.00	6,676,114,472.04
Materiales y Suministros	266,580,443.31	2,445,008,927.29	52,154,870.51	49,092,120.06	14,671,004.50	885,184,335.91	112,469,449.00	173,936,244.01	0.00	3,999,097,394.59
Depreciación, Amortización y Agotamiento de Activos no Concecionados	68,656.62	0.00	0.00	0.00	0.00	0.00	0.00	0.00	0.00	68,656.62
Deterioros	0.00	2,993,763.27	0.00	0.00	0.00	0.00	0.00	0.00	0.00	2,993,763.27
Pérdidas Contingenciales	0.00	0.00	3,124,079,529.01	5,520,152.99	0.00	0.00	0.00	0.00	0.00	3,129,599,682.00
Baja de Activos	0.00	0.00	0.00	0.00	37,408,228.46	0.00	0.00	0.00	0.00	37,408,228.46
Gastos Financieros	8,041,119,838.10	1,132,424,618.75	1,452,924,554.27	4,202,080,967.63	11,276,573,515.53	3,954,938,016.39	359,375,613.14	656,845,257.92	50,764,437.16	31,127,046,818.89
Donaciones, Transferencias y Subsidios	199,767,555.22	0.00	99,107,664.81	3,826,078.43	0.00	59,775,902.38	291,515,272.32	0.00	18,980,411,685.36	19,634,404,158.52
Otros Gastos	3,960,872,334.88	4,737,000,122.00	0.00	0.00	0.00	0.00	0.00	243,580,109.60	0.00	8,941,452,566.48
<b>Total Gastos</b>	<b>19,218,675,395.13</b>	<b>20,895,797,808.90</b>	<b>6,838,461,144.69</b>	<b>4,743,476,049.74</b>	<b>11,607,838,476.18</b>	<b>12,782,646,988.92</b>	<b>26,379,324,122.68</b>	<b>2,442,033,159.65</b>	<b>19,031,176,122.52</b>	<b>123,939,429,268.41</b>
<b>Resultados del Ejercicio</b>	<b>232,413,184.66</b>	<b>252,694,778.12</b>	<b>82,698,130.86</b>	<b>57,363,286.10</b>	<b>140,374,643.50</b>	<b>154,581,709.40</b>	<b>319,007,559.18</b>	<b>29,531,728.49</b>	<b>230,145,738.95</b>	<b>1,498,810,759.25</b>
<b>Activos</b>										
Propiedad Planta y Equipo	279,139,382.64	448,047,559.99	4,545,111,737.82	183,541,588.19	415,504,470.37	3,159,586.33	1,598,490,028.92	409,445,640.46	0.00	7,882,439,994.72
Activos Financieros	1,820,830,443.00	4,753.92	0.00	9,853.59	0.00	0.00	0.00	0.00	0.00	1,820,845,050.51
<b>Total Activos</b>	<b>2,099,969,825.64</b>	<b>448,052,313.91</b>	<b>4,545,111,737.82</b>	<b>183,551,441.78</b>	<b>415,504,470.37</b>	<b>3,159,586.33</b>	<b>1,598,490,028.92</b>	<b>409,445,640.46</b>	<b>0.00</b>	<b>9,703,285,045.23</b>
<b>Pasivos</b>										
Servicios Personales	39,327,103.23	418,335,163.51	19,155,467.18	1,853,140.13	0.00	214,418,569.27	2,321,145,086.91	11,394,615.85	0.00	3,025,629,146.08
Servicios no Personales	24,541,510.65	59,223,582.19	51,330,029.00	326,088.85	369,465.66	64,190,882.41	25,976,947.46	8,380,388.97	0.00	234,338,895.19
Materiales y Suministros	5,464,270.44	115,723,994.72	5,544,151.43	522,626.77	40,212.32	80,373,035.50	44,149,825.14	37,393,172.38	0.00	289,211,288.70
Propiedad Planta y Equipo	55,125,181.80	142,004,485.44	156,606,297.89	10,025,073.74	124,145,594.94	18,220,432.30	45,215,234.48	65,515,993.51	0.00	616,858,293.90
Donaciones, Transferencias y Subsidios	1,191,115,359.35	10,457,135.25	208,543,414.88	42,382,993.81	0.00	126,027,386.73	468,190,357.29	7,319,274.07	0.00	2,054,035,921.38
Activos Financieros	483,740,645.21	0.00	410,396,030.18	0.00	0.00	0.00	0.00	0.00	0.00	894,136,675.39
Otros Gastos	62,411,051.99	104,759,848.23	0.00	0.00	0.00	0.00	0.00	0.00	0.00	167,170,900.22
<b>Total Pasivos</b>	<b>1,861,725,122.67</b>	<b>850,504,209.34</b>	<b>851,575,390.36</b>	<b>55,109,923.30</b>	<b>124,555,272.92</b>	<b>503,230,306.21</b>	<b>2,904,677,451.28</b>	<b>130,003,444.78</b>	<b>0.00</b>	<b>7,281,381,120.86</b>

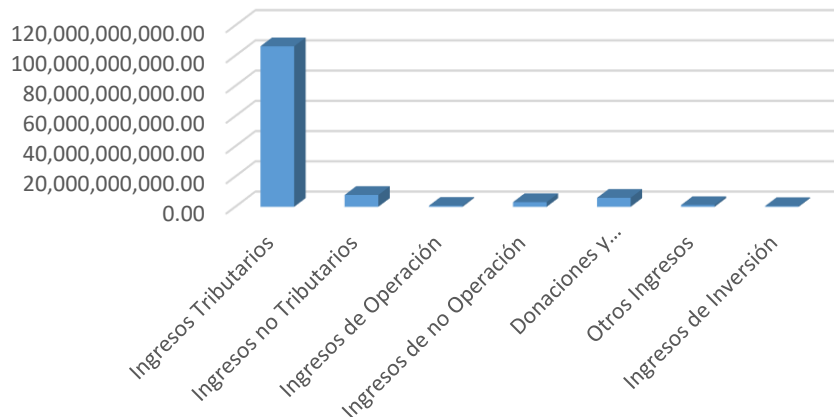
## ANÁLISIS DE LA INFORMACIÓN FINANCIERA POR SEGMENTOS

**DEL 01 DE ENERO AL 31 DE DICIEMBRE DE 2019**

### Total del Ingresos por Segmento

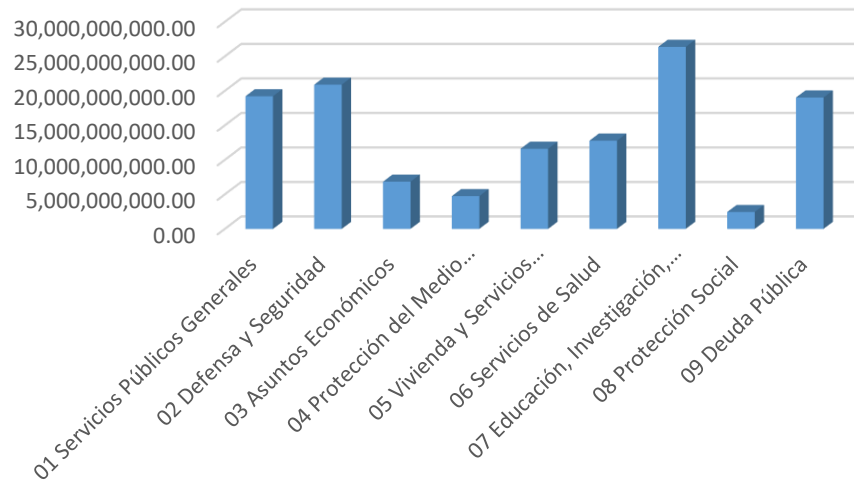


### Clasificación de los Ingresos

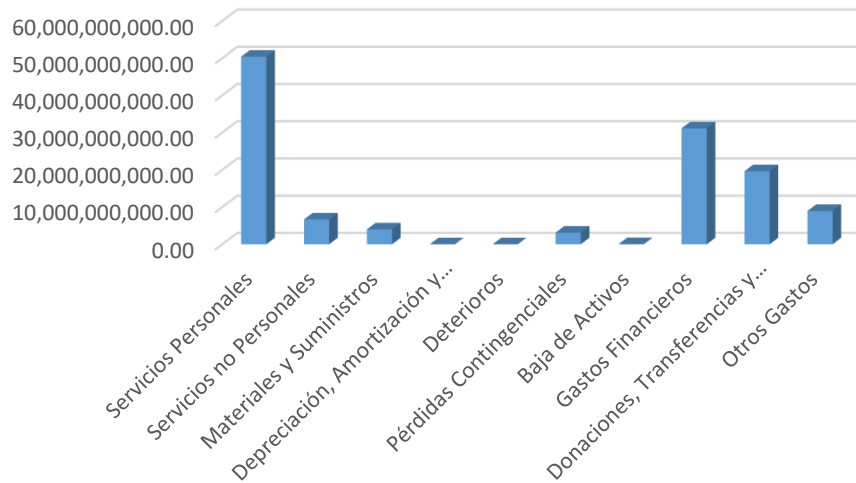




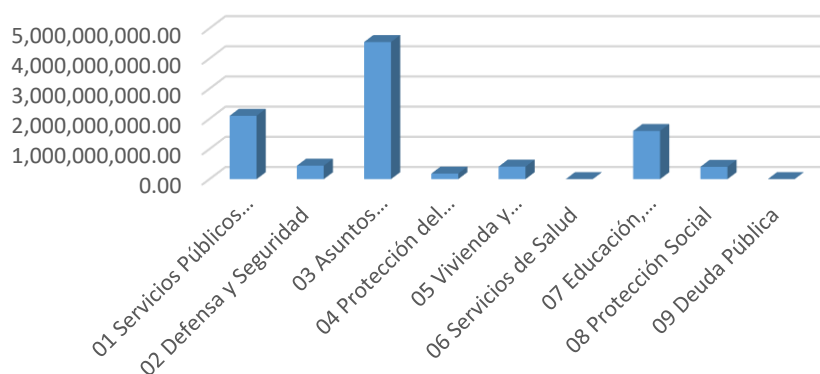
### Total del Gastos por Segmento



### Clasificación de los Gastos



### Inversión en Activos Financieros y no Financieros por Segmento



### Pasivos Corrientes y no Corrientes por Segmento

