

SECRETARÍA DE FINANZAS

DIRECCIÓN GENERAL DE INSTITUCIONES
DESCENTRALIZADAS (DGID)

INFORME DE INVERSIONES
FINANCIERAS DE LOS INSTITUTOS
DE PREVISIÓN SOCIAL

Sector Público Descentralizado al 31 de Diciembre 2020

ÍNDICE

GLOSARIO	3
SIGLAS	5
SOBRE LAS INSTITUCIONES DE PREVISIÓN SOCIAL.....	6
INTRODUCCIÓN.....	7
I. GENERALIDADES DE LAS INVERSIONES FINANCIERAS.....	8
Tabla 1 Inversiones financieras por ente receptor	
Tabla 2 Inversiones financieras por instrumento financiero	
II. PLAZOS DE INVERSIÓN	10
III. TASAS DE INTERÉS	11
Tabla 3 Tasas promedio anuales de interés	
IV. PRÉSTAMOS PERSONALES E HIPOTECARIOS	12
Tabla 4 Total inversiones financieras y préstamos	
Tabla 5 Inversion en activos financieros y préstamos	
V. CONCLUSIONES	14
VI. ANEXOS	15
Anexo 1 Inversiones Financieras de los Institutos de Previsión según Ente Receptor	
Anexo 2 Inversiones Financieras de los Institutos de Previsión según Instrumento Financiero	
Anexo 3 Inversiones Financieras de los Institutos de Previsión según Plazo de Inversión	
Anexo 4 Tasa de Rentabilidad en Inversiones Financieras el Sector Público Descentralizado	

GLOSARIO

Activos Financieros: Es un instrumento financiero que otorga al comprador el derecho a recibir ingresos futuros por parte del emisor. Es decir, es un derecho sobre los activos reales del emisor y el efectivo que generen.

Bono: Es un instrumento de deuda que emite una empresa o administración pública para financiarse. El emisor de un bono promete devolver el dinero prestado al comprador de ese bono, normalmente más intereses fijados previamente, conocidos como cupón. Por eso se conoce como instrumento de renta fija.

Bonos Gubernamentales: Bonos emitidos por el Gobierno, y generan un interés pagadero periódicamente; su garantía está respaldada con patrimonio nacional.

Certificado de Depósito (CD): Título financiero emitido por una entidad financiera que ofrece una rentabilidad fija en un periodo de tiempo determinado.

Deuda Subordinada: Son títulos valores de renta fija con rendimiento explícito, en los que el cobro de los intereses puede estar condicionado a la existencia de un determinado nivel de beneficios.

Instrumento de Deuda: son aquellos representativos de deuda, emitidos por empresas, bancos, entidades gubernamentales y el Banco Central. Sus títulos tienen asociado un interés conocido a un plazo de tiempo determinado que puede ser mediano o largo.

Inversión Financiera: es la compra de un activo monetario con la idea de que proporcionará ingresos en el futuro o luego se venderá a un precio más alto para obtener una ganancia o retorno.

Otro tipo de préstamos: Es la clasificación que se le otorga a los préstamos que se realizan entre el Régimen de Riesgo Profesional (RP) y el Régimen de Invalidez, Vejez y Muerte (IVM) del Instituto Hondureño de Seguridad Social (IHSS).

Préstamos Hipotecarios: Es un tipo de préstamo que otorgan los Institutos de Previsión Social a sus afiliados, que les permite disponer de recursos para comprar o rehabilitar una vivienda u otro inmueble.

Préstamos Personales: Son préstamos otorgados por los Institutos de Previsión Social a sus afiliados, con la obligación de que devuelva el principal y abone además intereses pactados y los gastos derivados de la operación.

Previsión Social: es el conjunto de medios y acciones dirigidas a atender las necesidades de los integrantes de una sociedad. Su objetivo es lograr que se mejoren las condiciones sociales, económicas y humanas de la población mediante la protección de los individuos ante la vejez, enfermedad, y/o la invalidez.

Sector Previsional: Estructura estatal que busca brindar amparo a las personas que, por diversos motivos, no están en condiciones de ganarse el sustento a través del trabajo. Lo que hace el sistema previsional es aportar recursos mediante jubilaciones o pensiones. De esta forma, el sujeto que recibe la jubilación o la pensión cuenta con dinero para satisfacer sus necesidades básicas.

Valores de Corto, Mediano y Largo Plazo: Se considerarán valores de corto plazo los emitidos con vencimiento de hasta un (1) año; de mediano plazo los mayores de un (1) año hasta cinco (5) años, y de largo plazo los mayores de cinco (5) años.

SIGLAS

BCH: Banco Central de Honduras.

CNBS: Comisión Nacional de Bancos y Seguros.

DGID: Dirección General de Instituciones Descentralizadas.

DOIH: Desarrolladora y Operadora de Infraestructura de Honduras S.A. de C.V.

IHSS: Instituto Hondureño de Seguridad Social.

INJUPEMP: Instituto Nacional de Jubilaciones y Pensiones de los Empleados y Funcionarios del Poder Ejecutivo.

INPREMA: Instituto Nacional de Previsión del Magisterio.

INPREUNAH: Instituto de Previsión Social de los Empleados de la Universidad Nacional Autónoma de Honduras.

IPM: Instituto de Previsión Militar.

IVM: Régimen de Invalidez, Vejez y Muerte

M: millones.

RP: Régimen de Riesgo profesional

SPD: Sector Público Descentralizado.

SOBRE LAS INSTITUCIONES DE PREVISIÓN SOCIAL

La Previsión Social es el conjunto de medios y acciones dirigidas a atender las necesidades de los integrantes de una sociedad. Su objetivo es lograr que se mejoren las condiciones sociales, económicas y humanas de la población mediante la protección de los individuos ante la vejez, enfermedad, y/o la invalidez. Estas medidas se financian por todos los afiliados mediante el pago de aportaciones individuales y las aportaciones de los patronos. Para cumplir este objetivo, en el país existen 5 Institutos públicos encargados de cubrir diferentes áreas de la población:

1. **INPREMA:** tiene como objetivo la percepción, administración e inversión de recursos económicos, la prestación de los beneficios derivados del sistema de previsión del magisterio nacional, de conformidad a lo establecido en la ley del INPREMA.
2. **INJUPEMP:** su objetivo principal es el otorgamiento de los beneficios directos de jubilación, pensión por incapacidad, muerte en servicio activo, transferencia y retiro del sistema, a los empleados públicos, buscando mejorar periódicamente su cuantía conforme lo permita el desenvolvimiento financiero del régimen.
3. **IHSS:** tiene como objetivo garantizar el derecho humano a la salud, a la asistencia médica, a la protección de los medios de subsistencia y a los servicios sociales necesarios para el logro del bienestar individual y colectivo, cubriendo las contingencias y servicios de enfermedad, accidente no profesional y maternidad, accidentes de trabajo y enfermedad profesional; y vejez e invalidez, muerte de la población asalariada.
4. **IPM:** es un régimen especial de previsión social instituido a los policías y militares, garantizando a todos los afiliados y beneficiarios el otorgamiento oportuno de las prestaciones y servicios sociales establecidos en la Ley de Previsión Militar.
5. **INPREUNAH:** tiene como objetivo garantizar las jubilaciones y pensiones dignas a los docentes de la Universidad Nacional Autónoma de Honduras, el buen uso de sus fondos previsionales y el cumplimiento de sus obligaciones y compromisos.

Es importante destacar que de los 5 institutos, solo el IHSS no invierte en otorgamiento de préstamos a sus afiliados.

INTRODUCCIÓN

El Informe de Inversiones Financieras tiene como objetivo dar a conocer la estructura y el comportamiento de la cartera de inversiones financieras realizadas por los institutos de previsión social del Sector Público Descentralizado (SPD). La información contenida en este documento fue remitida por cada uno de los institutos de previsión social con cifras al 31 de diciembre 2020. Los datos presentados pueden estar sujetos a revisiones por las instituciones que los produjeron.

Dentro de los aspectos relevantes se muestra las clasificaciones de las inversiones financieras según ente receptor e instrumento financiero, dando a conocer los montos invertidos en cada clasificación, desagregándolas en corto, mediano y largo plazo, así como los porcentajes que representan en relación al total invertido por los Institutos.

En cuanto a las tasas de interés, se presenta un resumen de las principales tasas de rentabilidad que genera cada instrumento financiero tanto en Lempiras como en Dólares, según aplique.

Finalmente se proporciona información sobre el monto de las inversiones en la cartera de préstamos a los afiliados y el porcentaje que representa de total invertido. Es importante destacar que el propósito de este informe difiere al realizado por la Comisión Nacional de Bancos y Seguros (CNBS), utilizando enfoques diferentes para la realización de los mismos.

Para el análisis de cumplimiento de los límites por sector establecidos en el Reglamento para la inversión de los fondos públicos de pensiones de los institutos de previsión y sus reformas (Resolución GES No.334/31-07-2020 de la Comisión Nacional de Bancos y Seguros), remitirse al informe elaborado por dicha institución.

I. GENERALIDADES DE LAS INVERSIONES FINANCIERAS

Al 31 de diciembre del 2020 el monto total de la cartera de inversiones financieras presentadas por los institutos de previsión del Sector Público Descentralizado asciende a **L.131,498.5 M**, incluyendo el monto total de préstamos concedidos a sus afiliados con garantía hipotecaria y fiduciaria.

Los gestores con más recursos invertidos del Sector Público son el INPREMA con L.42, 162.2 M, seguido por el INJUPEMP con L.33, 400.6 M, ambas equivalen al 57.5% de total de las inversiones financieras.

a) Instituciones financieras receptoras de las inversiones.

Tabla No. 1 Resumen Inversiones Financieras de los Institutos de Previsión SPD según Ente Receptor diciembre 2020 <i>(Valores en millones de Lempiras)</i>								
NO.	Ente Receptor	INJUPEMP	IHSS	INPREMA	IPM	INPREUNAH	TOTAL	%
1	Banca Privada	9,438.8	12,127.1	8,349.2	12,519.8	281.4	42,716.3	32.5
2	Banca Estatal	0.0	589.6	2,960.5	0.0	1,368.4	4,918.5	3.7
3	Otras Instituciones	17,483.4	14,260.2	20,330.4	7,717.3	60.7	59,852.0	45.5
	Gobierno de Honduras/	16,327.0	13,215.5	20,053.6	6,030.0	0.0	55,626.1	
	DOIH	965.1	957.8	226.8	450.7	0.0	2,600.4	
	Otras	191.3	87.0	50.0	1,236.6	60.7	1,625.6	
4	Préstamos	6,478.4	0.0	10,522.0	5,852.2	1,159.0	24,011.6	18.3
Total Inversión		33,400.6	26,976.9	42,162.2	26,089.3	2,869.5	131,498.5	
%		25.4	20.5	32.1	19.8	2.2	100	

Fuente: Tabla No. 1 Elaboración DGID con datos suministrados por los Institutos de Previsión Social.

Del total de la cartera de inversiones, L.42,716.3 M corresponde a inversiones realizadas en la banca privada (32.5%), las realizadas en activos de la banca estatal (BCH, BANADESA y/o BANHPROVI) representan el 3.7% (L.4,918.5 M), la cartera de préstamos (personales e hipotecarios) conforma el 18.3% (L.24,011.6 M) y el restante 45.5% (L.59,852.0 M) corresponde a inversiones en otras instituciones, entre ellas: la Secretaría de Finanzas (SEFIN), corporaciones financieras y acciones en empresas nacionales.

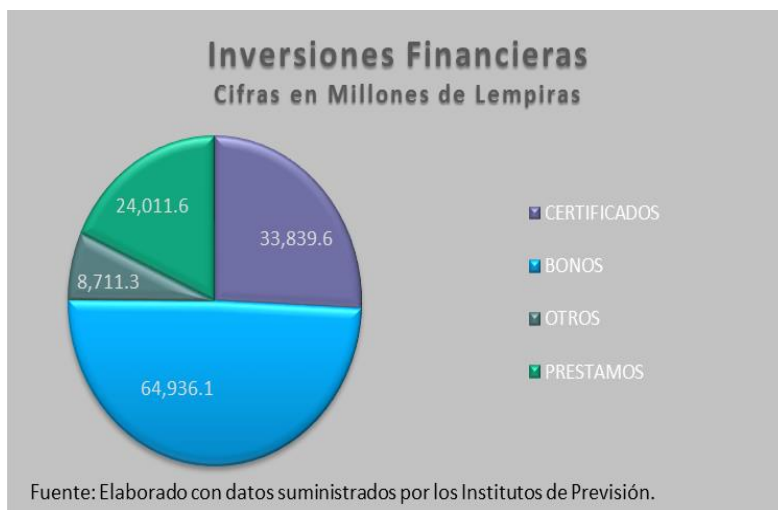
b) Inversiones Financieras por Instrumentos Financieros

Tabla No 2 Inversiones Financieras de los Institutos de Previsión según Instrumento Financiero diciembre 2020 <i>(Valores en millones de Lempiras)</i>								
NO.	INSTRUMENTO	INJUPEMP	IHSS	INPREMA	IPM	INPREUNAH	TOTAL	%
TOTAL INVERSIÓN		33,400.6	26,976.9	42,162.2	26,089.3	2,869.5	131,498.5	100
1	Certificados	6,393.9	9,099.5	7,856.6	10,147.5	342.1	33,839.6	25.7
2	Bonos	18,249.6	16,100.6	20,446.2	8,771.3	1,368.4	64,936.1	49.4
3	Préstamos	6,478.4	0.0	10,522.0	5,852.2	1,159.0	24,011.6	18.3
4	Otros	2,278.8	1,776.8	3,337.4	1,318.3	0.0	8,711.3	6.6
(%)		25.4	20.5	32.1	19.8	2.2	100	

Fuente: Elaborado por la DGID con datos suministrados por los institutos de Previsión Social.

Respecto a la estructura de inversión en instrumentos financieros, se compone:

- ✓ **La inversión en certificados** asciende a L.33,839.6 M, equivalente al 25.7% del total invertido de los fondos públicos previsionales, conformado en un 100.0% por certificados de depósito en instituciones financieras privadas.



- ✓ **La inversión en bonos** representa el 49.4% de la cifra registrada, correspondiente a L.64,936.1 M, de los cuales el 88.7% (L.57,584.0 M) corresponde a valores emitidos por el gobierno y el restante 11.3% (L.7,352.1 M) lo conforman bonos emitidos por la banca privada.

- ✓ **El monto invertido en préstamos de vivienda y préstamos personales** representa el 18.3% (L.24,011.6 M) del total de inversiones, correspondiendo L.18,903.5 M (78.7%) a préstamos personales y L.5,108.1 M (21.3%) a préstamos hipotecarios. Esta clasificación no corresponde propiamente a instrumentos financieros debido a que este tipo de inversión no involucra la obtención de un documento financiero, sin embargo, representa una opción de inversión para los institutos previsión, como alternativa resultante del cambio de enfoque en el manejo de su cartera de préstamos, ya que anteriormente esta actividad se consideró más como un servicio al público afiliado que como una inversión, situación que también es considerada y regulada en el Reglamento de Inversiones de la CNBS para instituciones del sector previsional.
- ✓ El restante 6.6% (L.8,711.3 M) lo conforman otro tipo de activos financieros, entre ellos: acciones, fondos en fideicomiso, pagarés y la incorporación de dos instrumentos de inversión: deuda subordinada e instrumento de deuda.

II. PLAZOS DE INVERSIÓN

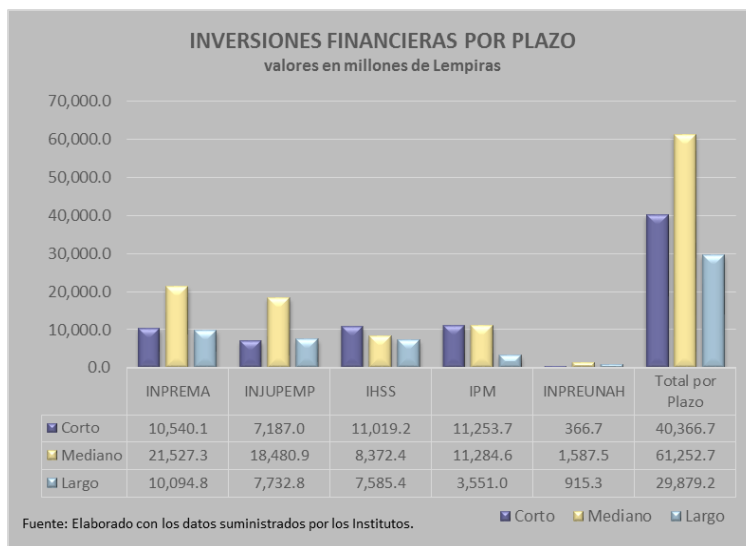
De acuerdo a la información presentada por los institutos previsionales, los plazos a los cuales negocian sus inversiones tienen el siguiente esquema:

1. Las inversiones del sector a corto plazo (hasta un año de plazo) ascienden a L.40,366.7 M equivalente al 30.7% del total de inversiones.

El 87.7% (L.35,413.3 M)

corresponden a instrumentos financieros emitidos por la banca privada (certificados de depósito y bonos de caja), el 8.6% (L.3,458.8 M) lo conforman títulos valores emitidos por instituciones públicas (bonos de Gobierno), y el restante 3.7% (L.1,494.6 M) corresponde a otras inversiones (certificados de instituciones financieras).

2. Las inversiones a mediano plazo (de uno a cinco años) ascienden a L.61,252.7 M equivalente al 46.6% del total de inversiones, destinando la mayoría de estos fondos a



títulos valores emitidos por instituciones públicas por un monto de L.35,902.2 (58.6%), en préstamos personales a afiliados representa el 30.9% (L.18,903.5 M) y los L.6,447.0 M restantes corresponden a activos financieros de bancos e instituciones privadas (10.5%).

- Las inversiones a largo plazo (mayores a cinco años) suman L.29,879.2 M equivalente al 22.7% del monto global de inversiones financieras, constituidas en un 70.9% (L.21,183.6 M) en títulos valores de instituciones públicas, el 17.1% (L.5,108.1 M) corresponde a préstamos hipotecarios, y el 12.0% (L.3,587.4 M) a instrumentos de deuda, deuda subordinada e inversiones en otras instituciones no financieras privadas.

III. TASAS DE INTERÉS

La tasa de interés pasiva promedio que paga el sistema financiero nacional varía de acuerdo al monto, plazo de la inversión y denominación monetaria e instrumento financiero.

El Banco Central (diciembre 2020), en operaciones de depósitos a plazo, reporta tasas de interés en un promedio de 3.32% en moneda extranjera y 7.47% en moneda nacional.

De acuerdo a la información recabada en los informes de inversión de los fondos previsionales del SPD, la tasa de interés promedio registrada en operaciones financieras en la banca privada asciende a 7.9% en moneda nacional y 4.2% en moneda

extranjera. La tasa promedio pagada por la banca estatal es de 6.4% en operaciones de moneda nacional. El Gobierno de Honduras a través de la Secretaría de Finanzas paga una tasa promedio en moneda nacional de 9.1%.

Por otra parte, al considerarse como alternativa de inversión el manejo de la cartera de préstamos (personales e hipotecarios), este tipo de inversiones obtienen una mayor rentabilidad ya que las tasas a las cuales se invierten fluctúan entre el 15.0% y 18.0% para préstamos personales y entre el 11.5% y 12.0% para préstamos hipotecarios; estos

Tabla No. 3

PROMEDIO DE LAS TASAS ANUALES DE INTERÉS NOMINAL PARA INSTRUMENTOS EN MONEDA NACIONAL Y EXTRANJERA DEL SISTEMA FINANCIERO NACIONAL (diciembre 2020)

MONEDA	TRANSACCIÓN FINANCIERA		
	AHORRO	INVERSIÓN	
		CERTIFICADOS	BONOS
NACIONAL	3.13	7.47	7.98
EXTRANJERA (USD \$)	0.99	3.32	3.77

Fuente: Banco Central de Honduras.

porcentajes varían de acuerdo al nivel de riesgo percibido, montos solicitados y plazos, siendo la mejor opción en rentabilidad que actualmente realizan las instituciones previsionales del SPD, inversión que representa el 18.3% del monto total de inversiones financieras registradas por los institutos públicos previsionales.

IV. PRÉSTAMOS PERSONALES E HIPOTECARIOS

A diciembre 2020 las inversiones en préstamos personales e hipotecarios reflejan el 18.3% (L.24,011.6 M) de la cartera total de inversiones financieras realizadas por los institutos de previsión (L.131,498.5 M), los cuales ofrecen la alternativa de préstamo a sus afiliados, reflejando una disminución de L.1,147.3 M en relación a las cifras registradas a diciembre 2019 (L.25,158.9 M) impactando la disminución en la solicitud de préstamos por la pandemia COVID-19 que atraviesa el país; el detalle se muestra a continuación:

Tabla No. 4
Total Inversiones Financieras y Préstamos de los Institutos de Previsión del SPD
Comparativo a diciembre 2019-2020
(Valores en Millones de Lempiras)

INSTITUCIÓN	Total en Préstamos			Monto Total Invertido			% de préstamos sobre la inversión	
	2019	2020	variación	2019	2020	variación	2019	2020
INJUPEMP	5,327.2	6,478.4	1,151.2	32,039.2	33,400.6	1,361.4	16.6	19.4
INPREMA	13,319.7	10,522.0	-2,797.7	42,636.6	42,162.2	-474.4	31.2	25.0
IPM	5,363.6	5,852.2	488.6	26,661.1	26,089.3	-571.8	20.1	22.4
INPREUNAH	1,148.4	1,159.0	10.6	2,957.7	2,869.5	-88.2	38.8	40.4
IHSS	-	-	-	29,203.8	26,976.9	-2,226.9	-	-
TOTAL	25,158.9	24,011.6	-1,147.3	133,498.4	131,498.5	-1,999.9	18.8	18.3

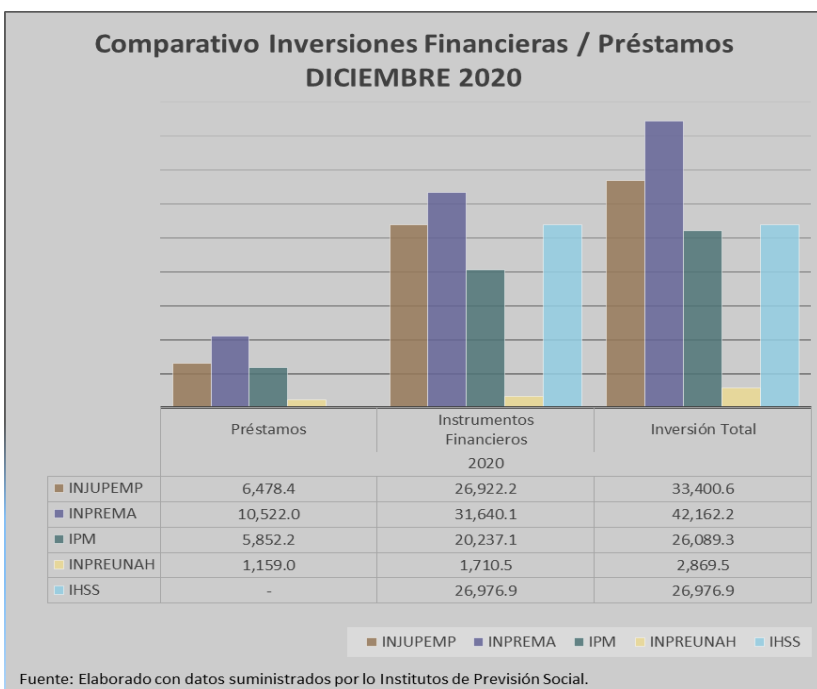
Fuente: Elaborado con datos suministrados por los Institutos de Previsión Social.

La Tabla No. 5 muestran la relación entre el monto invertido en activos financieros y el monto total de préstamos por instituto, comparando cifras registradas a diciembre 2019 y diciembre 2020.

Tabla No. 5
Inversión en Activos Financieros y Préstamos de los Institutos de Previsión del SPD
Comparativo a diciembre 2019-2020
(Valores en Millones de Lempiras)

INSTITUCIÓN	2019			2020		
	Préstamos	Instrumentos Financieros	Inversión Total	Préstamos	Instrumentos Financieros	Inversión Total
INJUPEMP	5,327.2	26,712.0	32,039.2	6,478.4	26,922.2	33,400.6
INPREMA	13,319.7	29,316.9	42,636.6	10,522.0	31,640.1	42,162.2
IPM	5,363.6	21,297.5	26,661.1	5,852.2	20,237.1	26,089.3
INPREUNAH	1,148.4	1,809.3	2,957.7	1,159.0	1,710.5	2,869.5
IHSS	-	29,203.8	29,203.8	-	26,976.9	26,976.9
TOTAL	25,158.9	108,339.5	133,498.4	24,011.6	107,486.9	131,498.5

Fuente: Elaborado con datos suministrados por lo Institutos de Previsión Social.



Las inversiones en préstamos realizadas por el INPREUNAH reporta un volumen bajo en relación a las otras cuatro instituciones de previsión, pero un porcentaje alto en relación a su monto de inversión en los dos períodos comparados, destinando el 38.8% (2019) y un 40.4% (2020) de su cartera de inversión al otorgamiento de préstamos, con mayor proporción en los préstamos personales que en los préstamos hipotecarios.

V. CONCLUSIONES

1. Al comparar el monto de inversiones financieras al 31 de diciembre del 2020 (L. 131,498.5 M) con lo registrado al mismo periodo del año anterior (L. 133,498.4 M) se observa una disminución de L. 1,999.9 M.
2. El instrumento financiero que más recursos captó fueron los bonos (L.64,936.1 M), específicamente los bonos del Gobierno de Honduras respaldados por la Secretaría de Finanzas, que al 31 de diciembre del 2020, reflejan un total de L. 55,626.0 M, equivalente al 42.3% del monto total de las inversiones realizadas por los institutos de previsión (L.131,498.5 M).
3. Después de los bonos gubernamentales, el instrumento financiero que más fondos captó, son los certificados de depósito emitidos por el sistema financiero privado (L.33,839.6 M), equivalente al 25.7% del total de inversiones realizadas a diciembre 2020.
4. De acuerdo a las cifras reportadas por los institutos de previsión, estos registran que sus inversiones se encuentran distribuidas de la siguiente manera: 30.7% a corto plazo (L.40,366.7 M), 46.6% a mediano plazo (L.61,252.7 M), y 22.7% a largo plazo (L.29,879.2 M); al sumar las cifras del mediano y largo plazo se obtienen L.91,131.9 M, los cuales representan el 69.3% del total de las inversiones de los Institutos del SPD.
5. Es importante destacar que al comparar la inversión en préstamos (L. 24,011.6 M) con lo registrado al mismo periodo del año 2019 (L. 25,158.9 M) hubo una disminución de L.1,147.3 M, debido a la pandemia COVID-19 por la que atraviesa el país, ya que pese a la necesidad de préstamos, las medidas de confinamiento para evitar la propagación del virus, impidieron que los afiliados presentaran solicitudes de préstamos de manera masiva, atendándose cupos limitados por terminación de numero de identidad.

VI. ANEXOS

ANEXO No. 1
INVERSIONES FINANCIERAS DE LOS INSTITUTOS DE PREVISIÓN DEL SPD SEGÚN ENTE RECEPTOR
DICIEMBRE 2020

(Valores en Miles de Lempiras)

No.	ENTE RECEPTOR	INJUPEMP	IHSS	INPREMA	IPM	INPREUNAH	TOTAL	%
A. BANCA PRIVADA		9,438,792.8	12,127,062.0	8,349,228.6	12,519,811.3	281,427.5	42,716,322.2	32.5
1	ATLANTIDA	2,881,412.6	2,577,294.1	3,167,032.0	3,212,512.9	0.0	11,838,251.6	9.0
2	PROMERICA	162,000.0	236,487.2	40,095.0	201,000.0	9,743.1	649,325.2	0.5
3	DEL PAIS	1,726,458.5	1,656,934.9	1,667,421.0	2,013,086.8	30,637.5	7,094,538.7	5.4
4	CITI BANK	0.0	0.0	0.0	0.0	0.0	0.0	0.0
5	LAFISE	151,638.7	736,140.1	256,000.0	328,286.2	87,004.5	1,559,069.4	1.2
6	DE LOS TRABAJADORES	207,000.0	215,473.6	0.0	217,000.0	0.0	639,473.6	0.5
7	BAC HONDURAS	965,377.7	1,897,045.0	788,634.2	1,743,281.2	0.0	5,394,338.0	4.1
8	FICENSA	419,393.0	205,741.7	76,000.0	180,855.8	0.0	881,990.4	0.7
9	FICOHSA	1,797,612.2	2,208,307.7	1,677,267.7	3,040,335.1	0.0	8,723,522.8	6.6
10	CONTINENTAL	0.0	0.0	0.0	0.0	0.0	0.0	0.0
11	DAVIVIENDA (HSBC)	676,900.0	492,606.5	50,000.0	943,525.5	0.0	2,163,032.0	1.6
12	OCCIDENTE	50,000.0	0.0	0.0	25,000.0	0.0	75,000.0	0.1
13	AZTECA	50,000.0	50,000.0	0.0	55,000.0	14,500.0	169,500.0	0.1
14	BANRURAL	315,000.0	1,822,031.3	626,778.7	559,927.9	132,822.1	3,456,560.0	2.6
15	BANCOVELO	36,000.0	29,000.0	0.0	0.0	6,720.4	71,720.4	0.1
16	BANHCAFE	0.0	0.0	0.0	0.0	0.0	0.0	0.0
17	BANCO DE HONDURAS	0.0	0.0	0.0	0.0	0.0	0.0	0.0
B. BANCA ESTATAL		0.0	589,610.0	2,960,531.6	0.0	1,368,401.0	4,918,542.6	3.7
18	B.C.H.	0.0	0.0	0.0	0.0	1,368,401.0	1,368,401.0	1.0
19	BANADESA	0.0	0.0	0.0	0.0	0.0	0.0	0.0
20	BANHPROVI	0.0	589,610.0	2,960,531.6	0.0	0.0	3,550,141.6	2.7
SUB TOTAL		9,438,792.8	12,716,672.0	11,309,760.2	12,519,811.3	1,649,828.5	47,634,864.8	36.2
C. OTRAS INSTITUCIONES		17,483,445.7	14,260,232.1	20,330,384.6	7,717,284.0	60,681.0	59,852,027.4	45.5
21	BCIE	0.0	0.0	0.0	100,000.0	0.0	100,000.0	0.1
22	GOBIERNO DE HONDURAS	16,326,952.4	13,215,491.0	20,053,562.0	6,030,027.7	0.0	55,626,033.1	42.3
22.1	SECRETARIA DE FINANZAS (SEFIN)	16,326,952.4	13,215,491.0	20,053,562.0	6,030,027.7	0.0	55,626,033.1	42.3
23	CORPORACIÓN DE INVERSIONES DEL PAÍS (CORPAIS)	0.0	0.0	0.0	0.0	0.0	0.0	0.0
24	SERVICIOS FINANCIEROS FICENSA (SEFINSA)	0.0	0.0	0.0	0.0	0.0	0.0	0.0
25	CORPORACIÓN FINANCIERA INTERNACIONAL, S.A. (COFINTER)	10,000.0	0.0	0.0	88,000.0	0.0	98,000.0	0.1
26	SEGUROS CREFISA	24,000.0	0.0	0.0	0.0	0.0	24,000.0	0.0
27	INCEHSA	0.0	0.0	0.0	0.0	0.0	0.0	0.0
28	CREDI Q (GRUPO Q)	94,114.1	86,924.8	50,000.0	127,957.2	50,681.0	409,677.1	0.3
29	INTERNACIONAL FINANCIERA (INTERFINSA)	0.0	0.0	0.0	0.0	0.0	0.0	0.0
30	FINCA	18,000.0	0.0	0.0	27,000.0	10,000.0	55,000.0	0.0
31	FINSOL	10,000.0	0.0	0.0	21,000.0	0.0	31,000.0	0.0
32	ODEF	32,000.0	0.0	0.0	5,000.0	0.0	37,000.0	0.0
33	ACRESA	0.0	0.0	0.0	0.0	0.0	0.0	0.0
34	ODIH	965,140.9	957,816.3	226,822.6	450,679.6	0.0	2,600,459.4	0.0
35	OTRAS	3,238.4	0.0	0.0	867,619.4	0.0	870,857.8	0.7
PRÉSTAMOS PERSONALES		5,149,892.6	0.0	8,130,933.5	4,963,665.3	659,010.9	18,903,502.3	14.4
PRÉSTAMOS HIPOTECARIOS		1,328,517.5	0.0	2,391,096.8	888,521.8	499,992.8	5,108,128.9	3.9
SUB-TOTAL INVERSIÓN		33,400,648.6	26,976,904.1	42,162,175.2	26,089,282.4	2,869,513.1	131,498,523.4	
TOTAL INVERSIÓN		33,400,648.6	26,976,904.1	42,162,175.2	26,089,282.4	2,869,513.1	131,498,523.4	100.0
%		25.4	20.5	32.1	19.8	2.2	100.0	

Fuente: Elaborado con datos suministrados por los Institutos de Previsión.

Anexo No.2
INVERSIONES FINANCIERAS DE LOS INSTITUTOS DE PREVISIÓN DEL SPD SEGÚN INSTRUMENTO FINANCIERO
DICIEMBRE 2020

(Valores en Miles de Lempiras)

No.	INSTRUMENTO	INJUPEMP	IHSS	INPREMA	IPM	INPREUNAH	TOTAL	%
TOTAL INVERSIÓN		33,400,648.6	26,976,904.1	42,162,175.2	26,089,282.4	2,869,513.1	131,498,523.4	100.0
1	CERTIFICADOS	6,393,851.3	9,099,461.3	7,856,588.9	10,147,488.4	342,108.4	33,839,498.4	25.7
1.1	Certificados de Depósitos a Plazo (CDP)	6,393,851.3	9,099,461.3	7,856,588.9	10,147,488.4	342,108.4	33,839,498.4	25.7
1.2	Otros Certificados	0.0	0.0	0.0	0.0	0.0	0.0	0.0
2	BONOS	18,249,561.9	16,100,626.5	20,446,201.7	8,771,307.9	1,368,401.0	64,936,099.0	49.4
2.1	Bonos de Estabilización Financiera (BEF) Gob	0.0	0.0	0.0	0.0	0.0	0.0	0.0
2.2	Bonos Presupuesto (BOPRE) Gob	0.0	0.0	0.0	0.0	0.0	0.0	0.0
2.3	Bonos Sector Agropecuario Gob	9,323.1	0.0	0.0	0.0	0.0	9,323.1	0.0
	(Deuda Agraria bda)	9,323.1	0.0	0.0	0.0	0.0	9,323.1	0.0
2.4	Bonos Sector Vivienda Gob.	0.0	589,610.0	0.0	0.0	0.0	589,610.0	0.4
	Bonos Financiamiento de la Vivienda (BOFVI)	0.0	589,610.0	0.0	0.0	0.0	589,610.0	0.4
2.5	Bonos del Gobierno de Honduras Gob.	16,317,629.3	13,215,491.0	20,053,562.0	6,030,027.7	1,368,401.0	56,985,111.1	43.3
2.6	Bonos de Caja (BC) Banca Privada Comercial	1,922,609.5	2,295,525.5	392,639.7	2,741,280.2	0.0	7,352,054.8	5.6
2.7	Bono Regional (BR-BCIE) / CABEI	0.0	0.0	0.0	0.0	0.0	0.0	0.0
2.8	Bono Conversión Pasivo (BCP) BCH	0.0	0.0	0.0	0.0	0.0	0.0	0.0
2.9	Otros Bonos	0.0	0.0	0.0	0.0	0.0	0.0	0.0
3	OTROS	2,278,825.3	1,776,816.3	3,337,354.2	1,318,299.0	0.0	8,711,294.9	6.6
3.1	Letras	0.0	0.0	0.0	0.0	0.0	0.0	0.0
	3.1.1 BCH	0.0	0.0	0.0	0.0	0.0	0.0	0.0
	3.1.2 Gobierno Central	0.0	0.0	0.0	0.0	0.0	0.0	0.0
3.2	Acciones	235,869.2	200,000.0	150,000.0	867,619.4	0.0	1,453,488.6	1.1
3.3	Fondos en Fideicomiso	90,848.7	619,000.0	2,960,531.6	0.0	0.0	3,670,380.3	2.8
3.4	Instrumentos de Deuda	965,140.9	957,816.3	226,822.6	450,679.6	0.0	2,600,459.4	2.0
3.5	Pagares	0.0	0.0	0.0	0.0	0.0	0.0	0.0
3.6	Deuda Subordinada	986,966.6	0.0	0.0	0.0	0.0	986,966.6	2.9
4	PRESTAMOS	6,478,410.1	0.0	10,522,030.3	5,852,187.1	1,159,003.6	24,011,631.2	18.3
4.1	Préstamos Personales	5,149,892.6	0.0	8,130,933.5	4,963,665.3	659,010.9	18,903,502.3	14.4
4.2	Préstamos Hipotecarios	1,328,517.5	0.0	2,391,096.8	888,521.8	499,992.8	5,108,128.9	3.9
4.3	Otros	0.0	0.0	0.0	0.0	0.0	0.0	0.0
SUB TOTAL (%)		25.4	20.5	32.1	19.8	2.2	100.0	
%		25.4	20.5	32.1	19.8	2.2	100.0	

Fuente: Elaborado con datos suministrados por los Institutos de Previsión.

Anexo No. 3

INVERSIONES FINANCIERAS DE LOS INSTITUTOS DE PREVISIÓN DEL SPD SEGÚN PLAZO DE INVERSIÓN

DICIEMBRE 2020

(Valores en Miles de Lempiras)

No.	INSTITUCIÓN	PLAZOS DE INVERSIÓN						TOTAL
		CORTO	%	MEDIANO	%	LARGO	%	
1	INJUEMP	7,187,008.5	21.5	18,480,878.2	55.3	7,732,762.0	23.2	33,400,648.6
	Banca Privada	6,945,536.6	73.6	1,506,289.5	16.0	986,966.6	10.5	9,438,792.8
	Instituciones Públicas (Gob, BCH, etc.)	50,119.3	0.3	11,824,696.0	72.4	4,452,137.0	27.3	16,326,952.4
	Otras (Bcie, Interfisa, Grupo Q)	191,352.5	16.5	0.0	0.0	965,140.9	83.5	1,156,493.4
	Préstamos Personales / Vivienda	0.0	0.0	5,149,892.6	79.5	1,328,517.5	20.5	6,478,410.1
2	IHSS	11,019,163.5	40.8	8,372,358.3	31.0	7,585,382.3	28.1	26,976,904.1
	Banca Privada	10,518,840.7	86.7	1,608,221.3	13.3	0.0	0.0	12,127,062.0
	Instituciones Públicas (Gob, BCH, etc.)	413,398.0	3.0	6,764,137.0	49.0	6,627,566.0	48.0	13,805,101.0
	Otras (Grupo Q)	86,924.8	8.3	0.0	0.0	957,816.3	91.7	1,044,741.1
	Préstamos (Otros)	0.0	0.0	0.0	0.0	0.0	0.0	0.0
3	INPREMA	10,540,115.6	25.0	21,527,259.6	51.1	10,094,800.0	23.9	42,162,175.2
	Banca Privada	7,932,523.1	95.0	416,705.5	5.0	0.0	0.0	8,349,228.6
	Instituciones Públicas (Gob, BCH, etc.)	2,557,592.4	11.1	12,979,620.6	56.4	7,476,880.6	32.5	23,014,093.6
	Otras (BCIE)	50,000.0	18.1	0.0	0.0	226,822.6	81.9	276,822.6
	Préstamos Personales / Vivienda	0.0	0.0	8,130,933.5	77.3	2,391,096.8	22.7	10,522,030.3
4	IPM	11,253,673.2	43.1	11,284,638.9	43.3	3,550,970.4	13.6	26,089,282.4
	Banca Privada	9,754,982.8	77.9	2,764,828.6	22.1	0.0	0.0	12,519,811.3
	Instituciones Públicas (Gob, BCH, etc.)	377,399.0	6.3	3,440,859.8	57.1	2,211,769.0	36.7	6,030,027.7
	Otras (Cofinter, Credi Q, Acciones)	1,121,291.4	66.5	115,285.3	6.8	450,679.6	26.7	1,687,256.2
	Préstamos Personales / Vivienda	0.0	0.0	4,963,665.3	84.8	888,521.8	15.2	5,852,187.1
5	INPREUNAH	366,700.5	12.8	1,587,529.8	55.3	915,282.8	31.9	2,869,513.1
	Banca Privada	261,427.5	92.9	20,000.0	7.1	0.0	0.0	281,427.5
	Instituciones Públicas (Gobierno Central)	60,273.0	4.4	892,838.0	65.2	415,290.0	30.3	1,368,401.0
	Otras Instituciones Financieras (Credi Q)	45,000.0	74.2	15,681.0	25.8	0.0	0.0	60,681.0
	Préstamos Personales / Vivienda	0.0	0.0	659,010.9	56.9	499,992.8	43.1	1,159,003.6
TOTAL		40,366,661.2	30.7	61,252,664.8	46.6	29,879,197.4	22.7	131,498,523.4

Fuente: Elaborado con datos suministrados por los Institutos de Previsión.

ANEXO No. 4
TASA DE RENTABILIDAD REGISTRADA EN INVERSIONES FINANCIERAS DEL SECTOR PÚBLICO DESCENTRALIZADO
DICIEMBRE 2020

No.	ENTE RECEPTOR	INJUPEMP		IHSS		INPREMA		IPM		INPREUNAH		TOTAL	
		LPS.	US (\$)	I.V.M.		LPS.	US (\$)	LPS.	US (\$)	LPS.	US (\$)	LPS.	US (\$)
				LPS.	US (\$)								
A. BANCA PRIVADA		7.8	4.3	8.1	4.4	8.1	4.5	7.7	4.0	8.3	4.2	7.9	4.2
1	ATLANTIDA	8.2	3.8	7.9	3.8	8.1	4.0	8.0	3.8	0.0	0.0	8.0	3.9
2	PROMERICA	8.2	0.0	8.0	0.0	8.3	0.0	8.0	0.0	7.5	0.0	8.0	0.0
3	DEL PAIS	8.2	4.3	8.0	4.0	7.7	4.8	7.4	4.5	7.0	0.0	7.6	4.4
4	CITI BANK	0.0	0.0	0.0	0.0	0.0	0.0	0.0	0.0	0.0	0.0	0.0	0.0
5	LAFISE	7.9	3.5	8.1	0.0	8.1	0.0	7.7	3.9	9.7	4.2	8.3	3.9
6	DE LOS TRABAJADORES	8.3	0.0	8.0	0.0	0.0	0.0	8.8	0.0	0.0	0.0	8.4	0.0
7	BAC HONDURAS	6.3	4.3	6.5	4.0	7.6	5.0	6.8	4.0	0.0	0.0	6.8	4.3
8	FICENSA	0.0	5.0	9.0	4.7	7.6	0.0	0.0	4.7	0.0	0.0	8.3	4.8
9	FICOHSA	8.4	4.8	8.9	5.3	8.4	0.0	8.0	3.8	0.0	0.0	8.4	4.6
10	CONTINENTAL	0.0	0.0	0.0	0.0	0.0	0.0	0.0	0.0	0.0	0.0	0.0	0.0
11	DAVIVIENDA (HSBC)	6.6	0.0	6.8	0.0	8.3	0.0	6.6	3.5	0.0	0.0	7.1	3.5
12	OCCIDENTE	5.0	0.0	0.0	0.0	0.0	0.0	6.5	0.0	0.0	0.0	5.8	0.0
13	AZTECA	8.3	0.0	8.3	0.0	0.0	0.0	8.3	0.0	8.3	0.0	8.3	0.0
14	BANRURAL	9.1	0.0	8.9	4.4	8.8	4.2	9.1	4.1	9.0	0.0	9.0	4.2
15	BANCOVELO	9.1	0.0	8.5	0.0	0.0	0.0	0.0	0.0	8.5	0.0	8.7	0.0
16	BANHCAFE	0.0	0.0	0.0	0.0	0.0	0.0	0.0	0.0	0.0	0.0	0.0	0.0
17	BANCO DE HONDURAS	0.0	0.0	0.0	0.0	0.0	0.0	0.0	0.0	0.0	0.0	0.0	0.0
B. BANCA ESTATAL		0.0	0.0	8.1	0.0	0.0	0.0	0.0	0.0	9.3	0.0	6.4	0.0
18	B.C.H.	0.0	0.0	0.0	0.0	0.0	0.0	0.0	0.0	9.3	0.0	4.7	0.0
19	BANADESA	0.0	0.0	0.0	0.0	0.0	0.0	0.0	0.0	0.0	0.0	0.0	0.0
20	FONAPROVI / BANHPROVI	0.0	0.0	8.1	0.0	0.0	0.0	0.0	0.0	0.0	0.0	8.1	0.0
SUB TOTAL		7.8	4.3	8.1	4.4	8.1	4.5	7.7	4.0	8.8	4.2	7.1	4.2
C. OTRAS INSTITUCIONES		9.0	4.0	8.9	4.1	8.9	0.0	9.1	5.2	9.6	4.3	8.9	4.4
21	BCIE	0.0	0.0	0.0	0.0	0.0	0.0	4.5	0.0	0.0	0.0	4.5	0.0
22	GOBIERNO DE HONDURAS	8.2	0.0	9.5	0.0	9.3	0.0	9.4	0.0	0.0	0.0	9.1	0.0
	22.1 SECRETARIA DE FINANZAS (SEFIN)	8.2	0.0	9.5	0.0	9.3	0.0	9.4	0.0	0.0	0.0	9.1	0.0
23	CORPORACIÓN FINANCIERA INTERNACIONAL, S.A. (COFINTER)	8.5	0.0	0.0	0.0	0.0	0.0	8.9	0.0	0.0	0.0	8.7	0.0
24	CREDI Q (GRUPO Q)	9.0	4.0	9.0	4.1	9.1	0.0	9.4	5.2	9.2	4.3	9.1	4.4
25	INTERNACIONAL FINANCIERA (INTERFINSA)	0.0	0.0	0.0	0.0	0.0	0.0	0.0	0.0	0.0	0.0	0.0	0.0
26	OTRAS	0.0	0.0	0.0	0.0	0.0	0.0	0.0	0.0	0.0	0.0	0.0	0.0
27	FINCA	10.1	0.0	0.0	0.0	0.0	0.0	11.0	0.0	10.0	0.0	10.4	0.0
28	FINSOL	0.0	0.0	0.0	0.0	0.0	0.0	11.0	0.0	0.0	0.0	11.0	0.0
29	ODIH	8.3	0.0	8.3	0.0	8.3	0.0	8.3	0.0	0.0	0.0	8.3	0.0
30	ODEF	9.7	0.0	0.0	0.0	0.0	0.0	10.0	0.0	0.0	0.0	9.8	0.0
TOTAL INVERSIÓN		8.4	8.3	8.5	4.2	8.5	4.5	8.4	4.6	9.2	4.3	8.0	4.3
D. PRESTAMOS													
PRESTAMOS PERSONALES		17.0		0.0		18.0		0.0		15.0		16.7	
PRESTAMOS HIPOTECARIOS		11.5		0.0		11.5		0.0		12.0		11.7	

Fuente: Elaborado con datos suministrados por los Institutos de Previsión.