



**SECRETARÍA DE FINANZAS**  
*DIRECCIÓN GENERAL DE INSTITUCIONES  
DESCENTRALIZADAS (DGID)*

**INFORME DE RECURSOS HUMANOS**  
*Sector Público Descentralizado / A Diciembre 2020*

## CONTENIDO

I.	GLOSARIO .....	2
II.	INTRODUCCIÓN .....	3
III.	PUESTOS DE TRABAJO EN DEL SPD .....	4
IV.	SALARIOS PAGADOS EN EL SPD .....	5
V.	SALARIOS PROMEDIOS .....	6
VI.	DISTRIBUCIÓN POR GÉNERO EN EL SPD .....	6
VII.	PUESTOS DE TRABAJO Y SALARIOS DISTRIBUIDOS POR SECTOR .....	8
VIII.	CONCLUSIONES Y RECOMENDACIONES .....	21
IX.	ANEXOS .....	22
	IX.I. Número De Empleados Del Sector Público Descentralizado.....	23
	IX.II. Salarios Pagados por el Sector Público Descentralizado .....	24
	IX.III. Comparativo Número de Empleados del Sector Público Descentralizado.....	25
	IX.IV. Comparativo Salarios Pagados por el Sector Público Descentralizado .....	26
	IX.V. Detalle de Género por Sectores.....	27
	IX.VI. Detalle por Sectores .....	29

## I. GLOSARIO

**Acuerdo (Permanente):** retribución mensual que paga el Estado a servidores públicos nombrados mediante modalidad permanente, interino, excluido del Régimen de Servicio Civil, acreditado en representaciones diplomáticas y misiones en el exterior, y en el marco de un Estatuto, por los servicios prestados.

**Contrato de Servicios Profesionales:** son personas naturales contratadas para estudios e investigaciones y proyectos de inversión, en el cual reciben retribución por servicios prestados por tiempo limitado.

**Contrato Especial:** contrataciones para cubrir ausencia de personal por goce de derechos adquiridos conforme a la normativa vigente (licencias por enfermedad, maternidad, vacaciones anuales, becas etc.); servicios personales vinculados con la ejecución de programas financiados con préstamos y donaciones de organismos o gobiernos extranjeros.

**Contrato personal no permanente:** asignaciones por remuneraciones al personal que se encuentra bajo la modalidad de contrato por tiempo definido cuya vigencia no excederá el ejercicio fiscal.

**Modalidades de contratación:** son las distintas formas que puede asumir el contrato de trabajo para satisfacer necesidades específicas del empleador (permanente, contrato no permanente, contrato de servicios profesionales, contrato especial, y jornal, entendiéndose este último como la modalidad de contratación de una persona por días, su retribución se otorga por cada día trabajado).

**Puesto de Trabajo:** se define el área o puesto ocupado por una persona en una organización, empresa o entidad. Se toma en cuenta el personal contratado en las diferentes modalidades y las bajas durante el año fiscal.

**Remuneraciones:** son retribuciones en dinero que percibe cada funcionario por el cargo que desempeña en las diferentes modalidades.

**Salario:** retribución en dinero que recibe un trabajador de forma periódica por un tiempo de trabajo determinado o por la realización de una tarea específica.

**Sueldo promedio mensual:** es el salario "promedio" de todas las personas empleadas en una posición (permanente, no permanente). Este número se calcula mediante la suma de todos los salarios de las personas que trabajan en la posición, y luego dividir esa suma por el número de personas que trabajan en esa posición. El número es el salario percibido "medio".

## II. INTRODUCCIÓN

El Informe de Recursos Humanos del Sector Público Descentralizado (SPD) se realiza en cumplimiento de las atribuciones de la Dirección General de Instituciones Descentralizadas (DGID) establecidas en el artículo No.47 de la Ley Orgánica de Presupuesto (Decreto Legislativo No.83-2004), así como lo establecido en el artículo N°142 de las Normas de Ejecución del Presupuesto de Ingresos y Gastos para el Ejercicio Fiscal 2020.

La principal fuente de información son los datos proporcionados por las 36 instituciones que conforman el Sector Público Descentralizado (en el formato de Relación de Personal) agrupadas en siete sectores según su funcionalidad y objeto de creación.

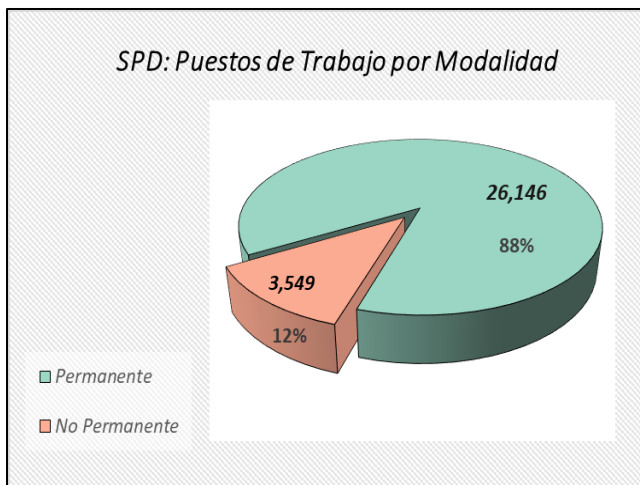
El propósito fundamental es profundizar en la búsqueda de la transparencia de la función pública y difundir estadísticas relevantes y oportunas en relación al Recurso Humano del Sector Público Descentralizado en el Ejercicio Fiscal 2020.

En el mismo se detalla el total de puestos de trabajo del personal que labora en el Sector Público Descentralizado. Se excluye de este Informe el recurso humano de las municipalidades. No incluye asignaciones variables como asignación de antigüedad, horas extraordinarias, entre otras.

## RECURSO HUMANO DEL SECTOR PÚBLICO DESCENTRALIZADO (SPD) AL 31 DE DICIEMBRE DEL 2020

### III. PUESTOS DE TRABAJO EN DEL SPD

Al 31 de diciembre del 2020 el Sector Público Descentralizado reporta 29,695 puestos de trabajo, de las cuales 26,146 son empleados con modalidad permanente, categoría que representa el 88.0% del total de puestos; el 12.0% restante de los puestos de trabajo (3,549) es representada por la modalidad no permanentes, de los cuales; el 9.0% corresponde a empleados por contrato (2,669 puestos de trabajo), contratos especiales el 2.3% (678 puestos de trabajo), servicios profesionales un 0.5% (136 puestos de trabajo) y 66 puestos de trabajo en categoría por jornal (0.2%).



#### SECTOR PÚBLICO DESCENTRALIZADO (SPD) PLAZAS

DICIEMBRE 2019 - DICIEMBRE 2020

En cantidades

Concepto	Empleados		Variación	
	A Diciembre 2019	A Diciembre 2020	Absoluta	Relativa
Permanente	26,397	26,146	-251	-1.0%
Contrato	2,543	2,669	126	5.0%
Jornal	136	66	-70	-51.5%
<b>Subtotal</b>	<b>29,076</b>	<b>28,881</b>	<b>-195</b>	<b>-0.7%</b>
Contratos Especiales	827	678	-149	-18.0%
Servicios Profesionales	208	136	-72	-34.6%
<b>Subtotal</b>	<b>1,035</b>	<b>814</b>	<b>-221</b>	<b>-21.4%</b>
<b>TOTAL</b>	<b>30,111</b>	<b>29,695</b>	<b>-416</b>	<b>-1.4%</b>

Fuente: SPD

En relación a las cifras obtenidas a diciembre 2019 (30,111 plazas) contrastado con los datos actuales, se registra una reducción neta de 416 puestos de trabajo, variación que representa un 1.4%, la cual se refleja en la modalidad de permanentes (con acuerdo) y en la mayoría de las modalidades temporales (contratos especiales, servicios profesionales y por jornal) que en total registran una disminución de 542 puestos de trabajo (en relación a diciembre 2019). Por otra parte, la modalidad por contrato (empleados temporales) registra el incremento de 126 nuevas plazas laborales, movimientos que se cuantifican en el cuadro No. 1:

#### Variaciones en Plazas por Modalidad (Diciembre 2019/2020)

AUMENTOS		DISMINUCIONES	
PLAZAS	MODALIDAD	PLAZAS	MODALIDAD
126	Empleados por Contrato	251	Empleados Permanentes (Con Acuerdo)
		149	Empleados con Contratos de Servicios Especiales
		72	Empleados con Contratos Especiales por Servicios
		70	Empleados por Jornal

Cuadro No. 1 fuente propia

Al mes de diciembre 2020 las instituciones que reportan el mayor número de puestos de trabajo se detallan en el cuadro N°2 (agrupadas representan el 72.7% del total de plazas registradas en el período evaluado), situación que obedece principalmente al requerimiento de personal según el número de regionales en el país, como también el logro de objetivos en la prestación de servicios y niveles de venta de bienes. Por otra parte, y en contraste a lo expresado anteriormente, las instituciones que muestran menor número de puestos de trabajo son CONAPREV (17) y CONDEPAH (16), instituciones dedicadas al área social y el deporte respectivamente.

*Instituciones que registran mayor número de plazas.*

Institución		Puestos de trabajo
1	UNAH	7,182
2	IHSS	5,929
3	HONDUTEL	2,300
4	ENEE	2,203
5	SANAA	1,574
6	INFOP	1,208
7	BCH	1,197

Cuadro No. 2

#### IV. SALARIOS PAGADOS EN EL SPD

Al finalizar el período 2020 se pagó en concepto de salarios la cantidad de L.9,440.4 millones, que en comparación a diciembre 2019 (que erogó un monto de L.9,199.9 millones por concepto de sueldos y salarios) refleja un incremento neto de L.240.5 millones. La mayor parte de incrementos salariales registrados corresponden a

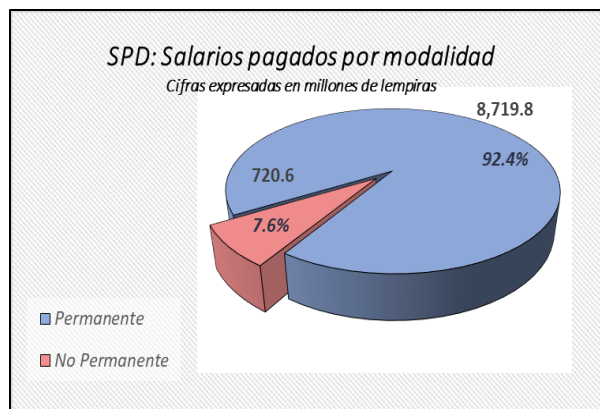
SECTOR PÚBLICO DESCENTRALIZADO (SPD)  
SUELDOS PAGADOS  
DICIEMBRE 2019 - DICIEMBRE 2020  
(En millones de Lempiras)

Concepto	Empleados		Variación	
	A Diciembre 2019	A Diciembre 2020	Absoluta	Relativa
Permanente	8,409.8	8,719.8	310.0	3.7%
Contrato	651.5	573.2	-78.2	-12.0%
Jornal	10.6	10.2	-0.4	-3.7%
<b>Subtotal</b>	<b>9,071.8</b>	<b>9,303.2</b>	<b>231.4</b>	<b>2.6%</b>
Contratos Especiales	87.4	103.1	15.7	18.0%
Servicios Profesionales	40.7	34.1	-6.6	-16.2%
<b>Subtotal</b>	<b>128.1</b>	<b>137.2</b>	<b>9.1</b>	<b>7.1%</b>
<b>TOTAL</b>	<b>9,199.9</b>	<b>9,440.4</b>	<b>240.5</b>	<b>2.6%</b>

Fuente: SPD

monto de salarios pagados en la modalidad de permanentes, que representa un aumento de L.310.0 millones, seguido por la modalidad de contratos especiales (personal temporal) con un incremento de L.15.8 millones, las demás modalidades de la categoría temporal (por contrato, servicios profesionales y por jornal) registran una disminución neta de L.85.3 millones.

De la cifra total erogada por concepto de salarios el 92.4% pertenece al personal permanente / con acuerdo (L.8,719.8 millones), y el 7.6% restante lo conforman salarios pagados a empleados en la modalidad de no permanentes con un monto de L.720.6 millones (por contrato, jornal, contratos especiales y servicios profesionales).



*Instituciones que registran  
mayor pago de salarios.*

	Institución	Salarios en Millones de Lempiras
1	UNAH	2,487.1
2	IHSS	2,011.1
3	ENEE	777.9
4	BCH	592.1
5	HONDUTEL	574.2
6	INFOP	400.6
7	SANAA	367.2

Cuadro No. 3

Las Instituciones que registran el mayor monto en concepto de pago de salarios se detalla en el cuadro N°3, juntas representan el 76.4% (L.7,210.2 millones) del monto global de salarios pagados en el SPD (L.9,440.4 millones), de las cuales sobresale la UNAH que al mes de diciembre 2020 reporta una planta laboral de 7,182 empleados, erogando la cantidad de L.2,487.1 millones por concepto de salarios, seguido del IHSS con una cantidad erogada de L.2,011.1 millones.

## V. SALARIOS PROMEDIOS

Considerando como base las cifras acumuladas al finalizar el ejercicio 2020 (enero – diciembre) el salario promedio mensual de un empleado del SPD es de L.26,492.6, sobresaliendo el salario de un empleado permanente con un promedio de L.27,792.0. El salario promedio de un empleado en la modalidad de no permanente (jornal, contrato/especiales y servicios profesionales) asciende a L.16,919.9, no obstante, en esta última modalidad los empleados que brindan servicios profesionales son los mejor remunerados con un salario promedio mensual de L.20,862.1.

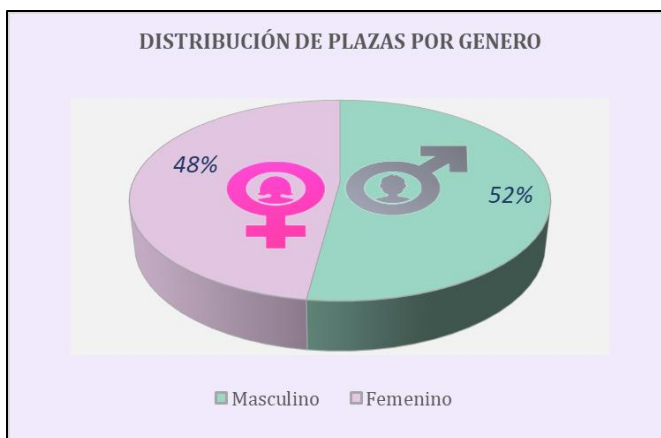
### SECTOR PÚBLICO DESCENTRALIZADO (SPD) SALARIOS SEGÚN MODALIDAD DE CONTRATACIÓN (Cifras en Lempiras)

Salario Promedio Mensual a Diciembre 2020	
Permanente	27,792.0
No Permanente	16,919.9
Contrato	17,897.5
Jornal	12,893.9
Contratos Especiales	12,672.7
Servicios Profesionales	20,862.1
<b>TOTAL</b>	<b>26,492.6</b>

Fuente: SPD

## VI. DISTRIBUCIÓN POR GÉNERO EN EL SPD

En forma global los empleados del SPD del género masculino representan el 52% (correspondiente a 15,476 puestos de trabajo), y el 48% restante al género femenino (14,219 puestos de trabajo).



Del total de los puestos de trabajo, para la modalidad permanentes reportadas por el SPD al mes de diciembre 2020, el 53% (13,736) corresponden al género masculino y el 47% restante (12,410) al género femenino. La relación por género en las modalidades no permanentes se situó en un 49% para el personal masculino (1,740 puestos de trabajo) y 51% para el personal femenino (1,809 puestos de trabajo).

**SECTOR PÚBLICO DESCENTRALIZADO (SPD)**  
**PERSONAL Y SUELDOS PAGADOS SEGÚN GÉNERO**  
**A Diciembre 2020**

(Salarios en millones de Lempiras)

Concepto	Género Masculino		Género Femenino		Total		% Masculino		% Femenino	
	Plazas	Sueldos	Plazas	Sueldos	Plazas	Sueldos	Plazas	Sueldos	Plazas	Sueldos
Permanente	13,736	4,575.9	12,410	4,143.9	26,146	8,719.8	53%	52%	47%	48%
Contrato	1,310	292.2	1,359	281.0	2,669	573.2	49%	51%	51%	49%
Jornales / Contratos Especiales / Servicios Personales	430	73.6	450	73.8	880	147.4	49%	50%	51%	50%
<b>TOTAL</b>	<b>15,476</b>	<b>4,941.7</b>	<b>14,219</b>	<b>4,498.6</b>	<b>29,695</b>	<b>9,440.4</b>	<b>52%</b>	<b>52%</b>	<b>48%</b>	<b>48%</b>

Fuente: SPD

Al 31 de diciembre 2020, los salarios de empleados del género masculino en la modalidad de permanentes, totalizó en L.4,575.9 millones, representando el 52% del monto cancelado para esa categoría. Por otra parte, los salarios pagados a empleadas del género femenino en el SPD (bajo la misma modalidad) ascienden a L.4,143.9 millones correspondiente a un 48%.

La distribución salarial por género en las modalidades de no permanentes, reportan una relación de 50.8% para personal masculino (con un monto de L.365.8 millones) y de un 49.2% para personal femenino (con una ejecución de L.354.7 millones por concepto de salarios).

En relación al sueldo promedio mensual por género en la categoría de permanentes, el del personal masculino fue de L.27,761.0 y L.27,862.3 al femenino. Por otra parte, el sueldo promedio mensual en la categoría de “no permanentes” por género, asciende a L.16,426.5 al personal masculino y L.15,445.3 femenino, manteniendo una representación en promedio muy equitativa en dichas modalidades para ambos géneros.

**SECTOR PÚBLICO DESCENTRALIZADO (SPD)**  
**SALARIOS SEGÚN GÉNERO**

(Cifras en Lempiras)

Salario Promedio Mensual Diciembre 2020		
	M	F
Permanente	27,761.0	27,826.3
No Permanentes	16,426.5	15,445.3
Contrato	18,590.3	17,229.6
Jornales / Contratos Especiales / Servicios Personales	14,262.6	13,660.9
<b>TOTAL</b>	<b>26,609.7</b>	<b>26,365.2</b>

Fuente: SPD



## VII. PUESTOS DE TRABAJO Y SALARIOS DISTRIBUIDOS POR SECTOR

Las instituciones que conforman el SPD han sido agrupadas en siete sectores, considerando sus objetivos, características comunes y grado de afinidad, los cuales se detallan a continuación:

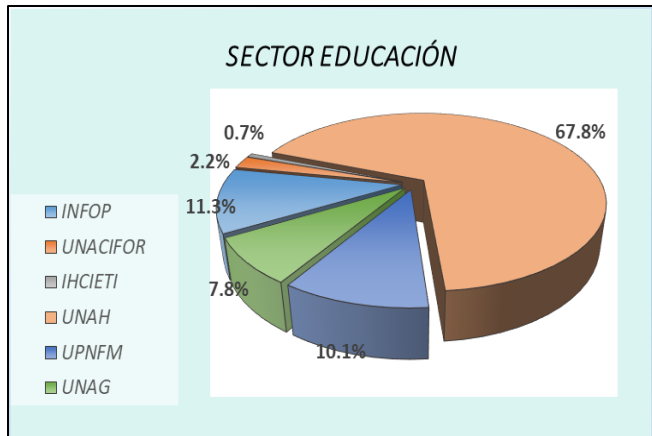
### A. SECTOR EDUCACIÓN (SE)

Este sector agrupa las instituciones que desarrollan acciones de enseñanza y/o capacitación, y está compuesto por las siguientes instituciones:

<i>Instituciones del Sector de Educación</i>		
1	INFOP	INSTITUTO NACIONAL DE FORMACIÓN PROFESIONAL
2	UNACIFOR	UNIVERSIDAD NACIONAL DE CIENCIAS FORESTALES
3	IHCIETI	INSTITUTO HONDUREÑO DE CIENCIA TECNOLOGÍA Y LA INNOVACIÓN
4	UNAH	UNIVERSIDAD NACIONAL AUTÓNOMA DE HONDURAS
5	UPNFM	UNIVERSIDAD PEDAGÓGICA NACIONAL FRANCISCO MORAZÁN
6	UNAG	UNIVERSIDAD NACIONAL DE AGRICULTURA

Al finalizar el período 2020 el Sector de Educación reporta un total de 10,586 personas empleadas, que al ser comparado con la cifra de plazas de trabajo registradas a diciembre 2019 (10,690 empleados), refleja una disminución de 113 puestos de trabajo, de las cuales la UNAH sobresale con una disminución de 313 puestos de trabajo en relación a diciembre 2019, el resto de instituciones, en conjunto registran un incremento neto de 202 nuevas plazas de trabajo, a excepción de UNACIFOR que registra una disminución de 2 plazas en relación a la planilla registrada al finalizar el ejercicio 2019.

En cuanto al número de personas empleadas por institución a diciembre 2020, la UNAH representa el 67.8% (7,182 empleados) del total de puestos de trabajo en el sector educación, seguido de INFOP con un total de 1,197 empleados (11.3%). Por otra parte, la Institución con menor número de puestos de trabajo en el SE es el IHCIETI con una planta laboral de 75 personas.



**EMPLEADOS DEL SECTOR PÚBLICO DESCENTRALIZADO (SPD)  
SECTOR EDUCACIÓN  
COMPARATIVO DICIEMBRE 2019 - 2020**

(Salarios en Millones de Lempiras)

Institución	DICIEMBRE 2019		DICIEMBRE 2020		Variación			
	Empleados	Sueldos	Empleados	Sueldos	Empleados	%	Sueldos	%
INFOP	1,165	457.3	1,197	400.6	32	2.7%	-56.7	-12.4%
UNACIFOR	237	52.7	235	53.2	-2	-0.8%	0.5	0.9%
IHCIETI	46	17.3	75	23.6	29	63.0%	6.3	36.4%
UNAH	7,495	2,389.9	7,182	2,487.1	-313	-4.2%	97.2	4.1%
UPNFM	945	365.3	1,073	367.2	128	13.5%	1.9	0.5%
UNAG	811	198.9	824	210.1	13	1.6%	11.2	5.7%
<b>Total</b>	<b>10,699</b>	<b>3,481.3</b>	<b>10,586</b>	<b>3,541.8</b>	<b>-113</b>	<b>-1.1%</b>	<b>60.5</b>	<b>1.7%</b>

Fuente: SPD

## SUELDOS Y SALARIOS (SE)

El pago por concepto salarial para ese sector al mes de diciembre 2020 totalizó en L.3,541.8 millones, reflejando un incremento de L.60.5 millones en comparación a la cifra registrada a diciembre 2019 (L.3,481.3 millones).

La Institución que reporta el mayor monto erogado por concepto de pago salarial al 31 de diciembre 2020 es la UNAH con un monto de L.2,487.1 millones (70.2% del SE), monto que incrementó en L.97.2 millones en relación a las cifras erogadas a diciembre 2019 (L.2,389.9 millones).

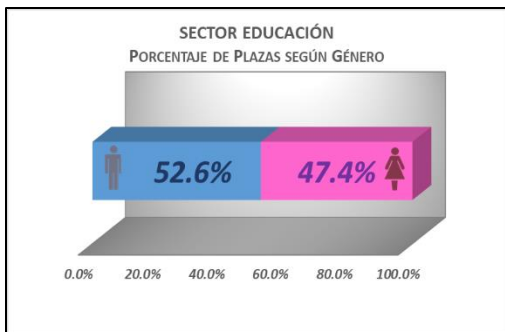
**SECTOR EDUCACIÓN  
SUELDO PROMEDIO DICIEMBRE 2020**

## SALARIO PROMEDIO (SE)

En relación al sueldo promedio mensual en el Sector de Educación, asciende a L.27,881.3, sobresaliendo el sueldo promedio de la UNAH, el cual se sitúa en L.28,858.0 mensual. Por otra parte, el salario promedio más bajo es el que registra UNACIFOR de L.18,865.2 mensuales.

Institución	PERÍODO 2020		Sueldo Promedio
	Empleados	Sueldos en Millones de LPS	
INFOP	1,197	400.6	27,889.2
UNACIFOR	235	53.2	18,865.2
IHCIETI	75	23.6	26,222.2
UNAH	7,182	2,487.1	28,858.0
UPNFM	1,073	367.2	28,519.1
UNAG	824	210.1	21,248.0
<b>Total</b>	<b>10,586</b>	<b>3,541.8</b>	<b>27,881.3</b>

Fuente: SPD



## DISTRIBUCIÓN POR GÉNERO (SE)

Según distribución de género en este Sector el personal masculino (SE) representan el 52.6% (correspondiente a 5,571 puestos de trabajo), y el 47.4% restante al género femenino (5,015 puestos de trabajo).

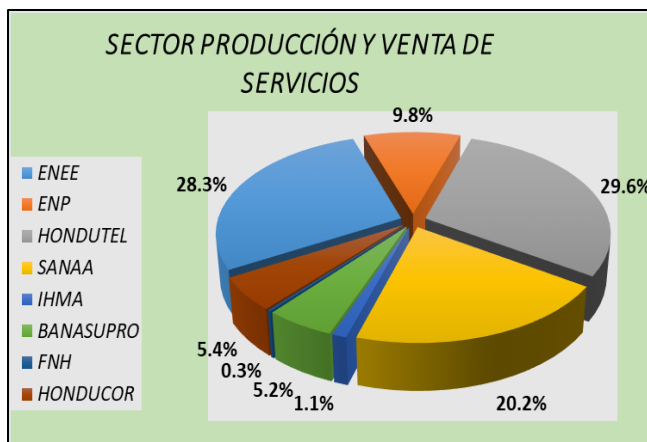
## B. SECTOR PRODUCCIÓN Y VENTA DE SERVICIOS (SPYS)

Este sector está conformado por todas aquellas descentralizadas que producen u ofrecen un servicio, en tal situación la mayor parte de sus recursos proviene de las ventas obtenidas en el período. Las instituciones/empresas que lo conforman son las siguientes:

Instituciones del Sector de Producción y Venta de Servicios		
1	ENEE	EMPRESA NACIONAL DE ENERGÍA ELÉCTRICA
2	ENP	EMPRESA NACIONAL PORTUARIA
3	HONDUTEL	EMPRESA HONDUREÑA DE TELECOMUNICACIONES
4	SANAA	SERVICIO AUTÓNOMO NACIONAL DE ACUEDUCTOS Y ALCANTARILLADOS
5	IHMA	INSTITUTO HONDUREÑO DE MERCADEO AGRÍCOLA
6	BANASUPRO	SUPLIDORA NACIONAL DE PRODUCTOS BÁSICOS
7	FNH	FERROCARRIL NACIONAL DE HONDURAS
8	HONDUCOR	EMPRESA DE CORREOS DE HONDURAS

El SPYS<sup>1</sup> reporta un total de 7,779 personas empleadas, que al ser comparado con el registro de puestos de trabajo del período anterior de 7,850 (diciembre 2019), hay una disminución de 71 puestos de trabajo (0.9%)

HONDUTEL es la institución que reporta mayor número de empleados en el sector, y representa el 29.6% (2,300 empleados) del total sector. Esta institución, al igual que la ENEE y el SANAA (28.3% y 20.2% del sector, respectivamente), disponen de personal técnico numerario a nivel nacional y están encargados del mantenimiento del servicio.



### EMPLEADOS DEL SECTOR PÚBLICO DESCENTRALIZADO (SPD) SECTOR PRODUCCIÓN Y VENTA DE SERVICIOS COMPARATIVO DICIEMBRE 2019 - 2020

(Salarios en Millones de Lempiras)

Institución	DICIEMBRE 2019		DICIEMBRE 2020		Variación			
	Empleados	Sueldos	Empleados	Sueldos	Empleados	%	Sueldos	%
ENEE	2,079	760.8	2,203	777.9	124	6.0%	17.1	2.2%
ENP	783	216.9	764	221.3	-19	-2.4%	4.4	2.1%
HONDUTEL	2,334	585.4	2,300	574.2	-34	-1.5%	-11.2	-1.9%
SANAA	1,698	371.3	1,574	316.7	-124	-7.3%	-54.6	-14.7%
IHMA	82	15.9	86	16.6	4	4.9%	0.7	4.7%
BANASUPRO	405	72.4	407	74.9	2	0.5%	2.5	3.4%
FNH	29	5.6	22	3.7	-7	-24.1%	-1.9	-33.9%
HONDUCOR	440	60.5	423	64.9	-17	-3.9%	4.4	7.3%
<b>Total</b>	<b>7,850</b>	<b>2,088.8</b>	<b>7,779</b>	<b>2,050.2</b>	<b>-71</b>	<b>-0.9%</b>	<b>-38.6</b>	<b>-1.8%</b>

Fuente: SPD

<sup>1</sup> Sector Producción y Venta de Servicios

## SUELDOS Y SALARIOS (SPYS)

En concepto de salarios para SPYS a diciembre 2020 se erogó la cantidad de L.2,050.2 millones, mostrando una disminución 1.8% (L.38.6 millones) en comparación al año anterior, que registró un monto de L.2,088.8 millones en estos renglones. La institución que reporta la mayor reducción por concepto de pagos salariales es el SANAA, con una disminución de L.54.6 millones al comparar ambos períodos.

## SALARIO PROMEDIO (SPYS)

En relación al sueldo promedio mensual en el sector de producción y venta de servicios, este asciende a L.21,962.9, sobresaliendo el sueldo promedio de la ENEE (institución sindicalizada), el cual se sitúa en L.29,425.8 mensual. Por otra parte, el salario promedio más bajo es el que registra HONDUCOR de L.12,785.7 mensuales.

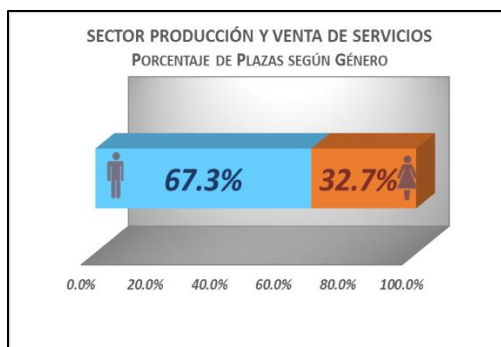
### SECTOR PRODUCCIÓN Y VENTA DE SERVICIOS SUELDO PROMEDIO DICIEMBRE 2020

Institución	PERÍODO 2020		Sueldo Promedio
	Empleados	Sueldos en Millones de LPS	
ENEE	2,203	777.9	29,425.8
ENP	764	221.3	24,143.4
HONDUTEL	2,300	574.2	20,804.3
SANAA	1,574	316.7	16,767.3
IHMA	86	16.6	16,085.3
BANASUPRO	407	74.9	15,325.6
FNH	22	3.7	14,015.2
HONDUCOR	423	64.9	12,785.7
<b>Total</b>	<b>7,779</b>	<b>2,050.2</b>	<b>21,962.9</b>

Fuente: SPD

## DISTRIBUCIÓN POR GÉNERO (SPYS)

Según distribución de género en este Sector el personal masculino (SPYS) representan el 67.3% (correspondiente a 5,235 puestos de trabajo), y el 32.7% restante al género femenino (2,544 puestos de trabajo), esta representación se explica debido a que este sector recoge personal técnico (en su mayoría del género masculino) de campo que se especializa en el trabajo físico para la distribución del servicio/producto, así como el mantenimiento permanente del mismo.

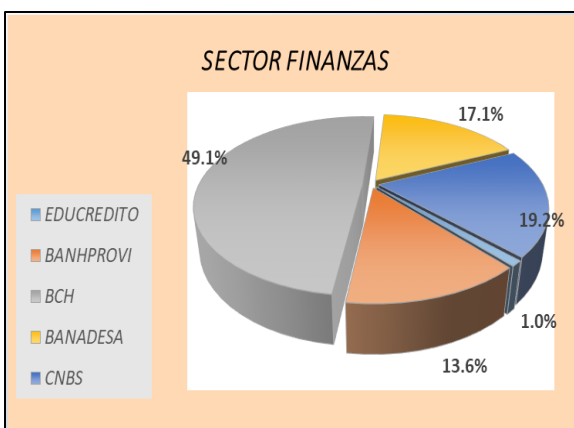


## C. SECTOR FINANZAS (SF)

Este sector está conformado por todas aquellas instituciones/entidades bancarias del Sector Público Descentralizado dedicadas a realizar operaciones crediticias como actividad central, incluyendo el Banco Central (rector de la política monetaria), las cuales se detallan en el siguiente cuadro:

Instituciones del Sector Finanzas		
1	EDUCRÉDITO	INSTITUTO DE CRÉDITO EDUCATIVO
2	BANHPROVI	BANCO HONDUREÑO PARA LA PRODUCCIÓN Y LA VIVIENDA
3	BCH	BANCO CENTRAL DE HONDURAS
4	BANADESA	BANCO NACIONAL DE DESARROLLO AGRÍCOLA
5	CNBS	COMISIÓN NACIONAL DE BANCOS Y SEGUROS

El Sector Finanzas (SF) al finalizar el año 2020, reporta 2,460 puestos de trabajo, superior en 81 puestos en relación a diciembre 2019 que registró 2,379. La institución que genera mayor número de puestos de trabajo es el BCH con 1,208 (49.1% del SF), que en relación al período anterior reporta un incremento de 20 empleados. La distribución de puestos de trabajo por institución en este sector se puede apreciar en la gráfica lateral.



## SUELDOS Y SALARIOS (SF)

La retribución salarial en el SF<sup>2</sup> al mes de diciembre 2020 totalizó en L.1,040.7 millones, registrando un incremento del 10.9% (L.102.3 millones) en relación al mismo periodo del año anterior, que registró por este concepto un monto de L.938.4 millones. La institución que reporta el mayor monto erogado en concepto de salarios del sector es el BCH con L.592.1 millones (monto que representa el 56.9% de la cantidad reportada en el sector).

### EMPLEADOS DEL SECTOR PÚBLICO DESCENTRALIZADO (SPD) SECTOR FINANZAS

#### COMPARATIVO DICIEMBRE 2019 - 2020

(Salarios en Millones de Lempiras)

Institución	DICIEMBRE 2019		DICIEMBRE 2020		Variación			
	Empleados	Sueldos	Empleados	Sueldos	Empleados	%	Sueldos	%
EDUCREDITO	24	4.5	24	4.3	0	0.0%	-0.2	-3.7%
BANHPROVI	246	105.5	334	140.7	88	35.8%	35.2	33.4%
BCH	1,188	529.0	1,208	592.1	20	1.7%	63.1	11.9%
BANADESA	465	82.0	421	80.5	-44	-9.5%	-1.5	-1.8%
CNBS	456	217.4	473	223.1	17	3.7%	5.7	2.6%
<b>Total</b>	<b>2,379</b>	<b>938.4</b>	<b>2,460</b>	<b>1,040.7</b>	<b>81</b>	<b>3.4%</b>	<b>102.3</b>	<b>10.9%</b>

Fuente: SPD

<sup>2</sup> Sector Finanzas.

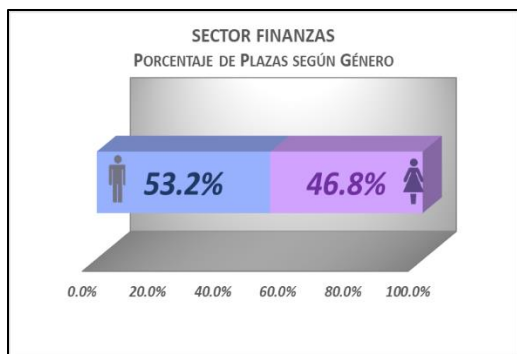
## SALARIO PROMEDIO (SF)

En relación al sueldo promedio mensual en el Sector Finanzas, este se ubica en L.35,254.1, siendo el más alto de todos los demás sectores, sobresaliendo el sueldo promedio del BCH, el cual registra en promedio un salario de L.40,845.8 mensual, seguido por el salario promedio de la CNBS (L.39,305.8 mensuales). Por otra parte, el salario promedio más bajo es el que registra EDUCRÉDITO de L.14,930.6 mensuales.

### SECTOR FINANZAS SUELDO PROMEDIO DICIEMBRE 2020

Institución	PERÍODO 2020		Sueldo Promedio
	Empleados	Sueldos en Millones de LPS	
EDUCREDITO	24	4.3	14,930.6
BANHPROVI	334	140.7	35,104.8
BCH	1,208	592.1	40,845.8
BANADESA	421	80.5	15,934.3
CNBS	473	223.1	39,305.8
<b>Total</b>	<b>2,460</b>	<b>1,040.7</b>	<b>35,254.1</b>

Fuente: SPD



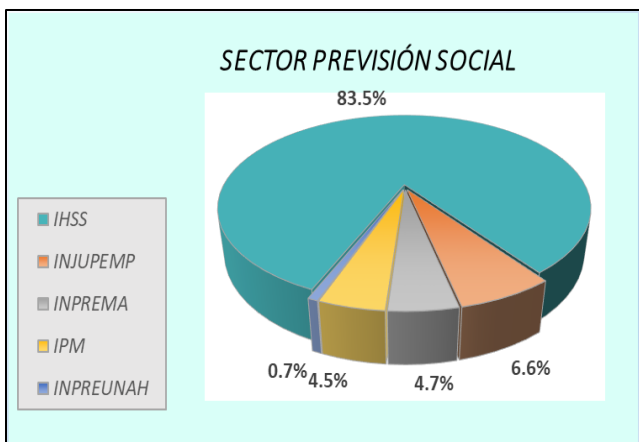
## DISTRIBUCIÓN POR GÉNERO (SF)

Según distribución de género en este Sector el personal masculino (SF) representan el 53.2% (correspondiente a 1,308 puestos de trabajo), y el 46.8% restante al género femenino (1,152 puestos de trabajo).

## D. SECTOR PREVISIÓN SOCIAL (SPS)

La actividad central en este sector es la transmisión de pagos y pensiones, pasividades, retiros, y todo lo relacionado con la atención del sector de pensionados, las instituciones que lo conforman son las siguientes:

<i>Instituciones del Sector de Previsión Social</i>		
1	IHSS	INSTITUTO HONDUREÑO DE SEGURIDAD SOCIAL
2	INJUPEMP	INSTITUTO NACIONAL DE JUBILACIONES Y PENSIONES DE LOS EMPLEADOS Y FUNCIONARIOS DEL PODER EJECUTIVO
3	INPREMA	INSTITUTO NACIONAL DE PREVISIÓN DEL MAGISTERIO
4	IPM	INSTITUTO DE PREVISIÓN MILITAR
5	INPREUNAH	INSTITUTO DE PREVISIÓN SOCIAL DE LOS EMPLEADOS DE LA UNIVERSIDAD NACIONAL AUTÓNOMA DE HONDURAS



El Sector de Previsión Social a diciembre 2020 reporta 7,103 puestos de trabajo, registrando una disminución de 77 empleados en relación a la cifra registrada a diciembre 2019 (7,180 puestos de trabajo).

El IHSS es la institución que recoge el mayor número de puestos de trabajo en el sector con 5,929 (83.5% del total de puestos en el sector), lo cual

es congruente con la dimensión de la institución, ya que aparte de brindar servicios de previsión social (aplicable a personas aportantes del sector privado en el régimen de invalidez, vejez y muerte) también proporciona servicios de salud, considerando en este componente el personal suficiente para atender también a pacientes contagiados por el COVID-19 (enfermedad/pandemia que ha puesto en crisis el sistema sanitario a nivel nacional y global).

#### EMPLEADOS DEL SECTOR PÚBLICO DESCENTRALIZADO (SPD)

##### SECTOR PREVISIÓN SOCIAL

##### COMPARATIVO DICIEMBRE 2019 - 2020

(Salarios en Millones de Lempiras)

Institución	DICIEMBRE 2019		DICIEMBRE 2020		Variación			
	Empleados	Sueldos	Empleados	Sueldos	Empleados	%	Sueldos	%
IHSS	6,024	1,918.1	5,929	2,011.1	-95	-1.6%	93.0	4.8%
INJUPEMP	472	156.1	470	163.8	-2	-0.4%	7.7	4.9%
INPREMA	311	89.0	333	105.5	22	7.1%	16.5	18.5%
IPM	324	81.0	321	89.1	-3	-0.9%	8.1	10.0%
INPREUNAH	49	14.4	50	13.9	1	2.0%	-0.5	-3.5%
<b>Total</b>	<b>7,180</b>	<b>2,258.6</b>	<b>7,103</b>	<b>2,383.4</b>	<b>-77</b>	<b>-1.1%</b>	<b>124.8</b>	<b>5.5%</b>

Fuente: SPD

### SUELDOS Y SALARIOS (SPS)

En concepto de salarios al mes de diciembre 2020 se pagaron L.2,383.4 millones, monto que se incrementó en L.124.8 millones en comparación a la cifra registrada a diciembre 2019 (L.2,258.6 millones). La institución que reporta el mayor monto por concepto de pago de salarios es el IHSS con un monto ejecutado de L.2,011.1 millones (el 84.4% del sector, porcentaje que es congruente con la cantidad de puestos de trabajo), seguido de INJUPEMP con un monto de L.163.8 millones.



## SALARIO PROMEDIO (SPS)

En relación al sueldo promedio mensual en el sector de previsión social, este asciende a L.27,962.4, sobresaliendo el sueldo promedio del INJUPEMP, el cual se sitúa en L.29,042.6 mensual. Por otra parte, el salario promedio más bajo es el que registra el IPM de L.23,130.8 mensuales. En general este sector es el que registra sueldos promedios muy similares.

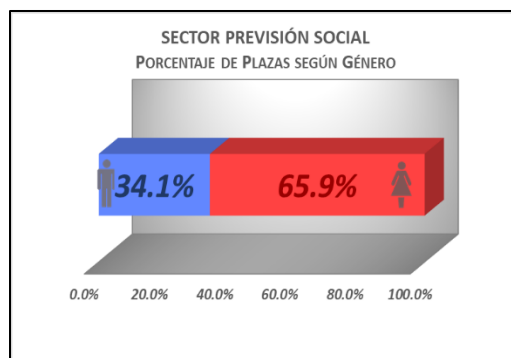
### SECTOR PREVISIÓN SOCIAL SUELDO PROMEDIO DICIEMBRE 2020

Institución	PERÍODO 2020		Sueldo Promedio
	Empleados	Sueldos en Millones de LPS	
IHSS	5,929	2,011.1	28,266.4
INJUPEMP	470	163.8	29,042.6
INPREMA	333	105.5	26,401.4
IPM	321	89.1	23,130.8
INPREUNAH	50	13.9	23,166.7
<b>Total</b>	<b>7,103</b>	<b>2,383.4</b>	<b>27,962.4</b>

Fuente: SPD

## DISTRIBUCIÓN POR GÉNERO (SPS)

Según distribución de género en este Sector el personal masculino (SPS) representan el 34.1% (correspondiente a 2,424 puestos de trabajo), y el 65.9% restante al género femenino (4,679 puestos de trabajo), siendo este sector el que tienen mayor representación femenina en puestos de trabajo.



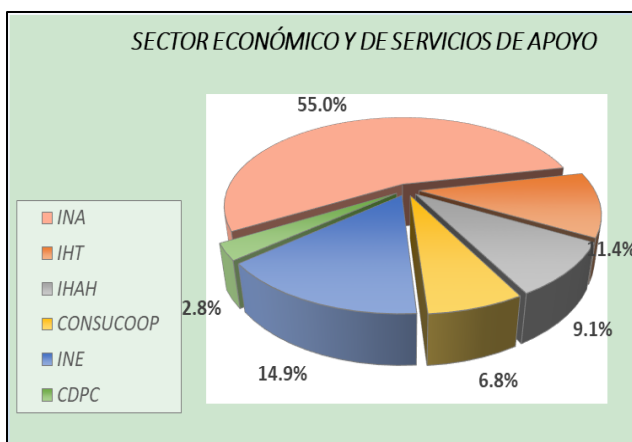
## E. SECTOR ECONÓMICO Y SERVICIOS (SES)

Este sector se relaciona con el emprendimiento de actividades que en forma directa o indirecta promueven el desarrollo de distintas actividades económicas, patrimonio cultural o natural del país. Las instituciones descentralizadas que lo componen son las siguientes:

<i>Instituciones del Sector Económico y de Servicios de Apoyo</i>		
1	INA	INSTITUTO NACIONAL AGRARIO
2	IHT	INSTITUTO HONDUREÑO DE TURISMO
3	IHAH	INSTITUTO HONDUREÑO DE ANTROPOLOGÍA E HISTORIA
4	CONSUCCOOP	CONSEJO NACIONAL SUPERVISOR DE COOPERATIVAS
5	INE	INSTITUTO NACIONAL DE ESTADÍSTICAS
6	CDPC	COMISIÓN PARA LA DEFENSA Y LA PROMOCIÓN DE LA COMPETENCIA



El Sector Económico y de Servicios de Apoyo (SES) a diciembre 2020 reporta 1,300 puestos de trabajo, registro que experimenta una disminución de 214 puestos de trabajo (14.1%) en relación al número de personas reportadas en el sector al mes de diciembre 2019 (1,514 empleados). La institución que genera mayor número de puestos de trabajo es el INA con 715, debido en gran parte por el manejo de la Política Agraria del país y la asistencia técnica a las familias campesinas.



El INE es la institución que reporta la mayor variación de puestos de trabajo, al finalizar el año 2020, mostrando una planta laboral inferior en 136 plazas en relación al término del período 2019 (330 empleados), seguido del IHAH que registra 56 plazas menos que las registradas a diciembre 2019.

**EMPLEADOS DEL SECTOR PÚBLICO DESCENTRALIZADO (SPD)  
SECTOR ECONÓMICO Y SERVICIOS DE APOYO  
COMPARATIVO DICIEMBRE 2019 - 2020**

(Salarios en Millones de Lempiras)

Institución	DICIEMBRE 2019		DICIEMBRE 2020		Variación			
	Empleados	Sueldos	Empleados	Sueldos	Empleados	%	Sueldos	%
INA	732	157.6	715	159.4	-17	-2.3%	1.8	1.2%
IHT	148	40.9	148	43.1	0	0.0%	2.2	5.4%
IHAH	174	19.0	118	20.4	-56	-32.2%	1.4	7.4%
CONSUCOOP	92	25.0	88	18.6	-4	-4.3%	-6.4	-25.6%
INE	330	49.4	194	43.0	-136	-41.2%	-6.4	-13.0%
CDPC	38	20.7	37	20.7	-1	-2.6%	0.0	0.1%
<b>Total</b>	<b>1,514</b>	<b>312.6</b>	<b>1,300</b>	<b>305.3</b>	<b>-214</b>	<b>-14.1%</b>	<b>-7.3</b>	<b>-2.3%</b>

Fuente: SPD

## SUELDOS Y SALARIOS

En concepto de salarios se pagaron L.305.3 millones al mes de diciembre 2020, monto que decreció en L.7.3 millones (2.3%) al erogado por el mismo concepto a diciembre 2019 de L.312.6 millones. La mayor parte de esta variación corresponde a montos salariales pagados al personal del CONSUCOOP e INE, por otra parte, el IHT, INA e IHAH registran un incremento neto de L.5.4 millones bajo este concepto.

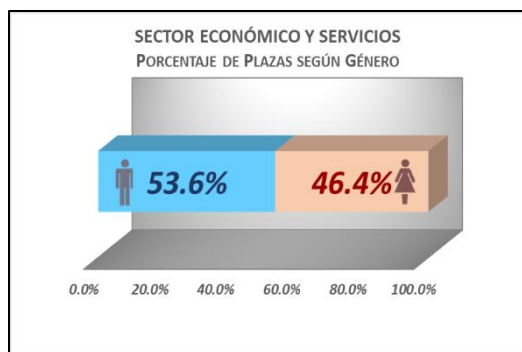
## SALARIO PROMEDIO (SES)

En relación al sueldo promedio mensual en el sector económico y servicios de apoyo, asciende a L.19,567.7, sobresaliendo el sueldo promedio de CDPC, el cual se sitúa en L.46,689.2 mensual, muy por encima de los salarios promedio registrados en el SPD. Por otra parte, el salario promedio más bajo en el sector es el que registra el IHAH de L.14,406.8 mensuales.

### SECTOR ECONÓMICO Y SERVICIOS DE APOYO SUELDO PROMEDIO DICIEMBRE 2020

Institución	PERÍODO 2020		Sueldo Promedio
	Empleados	Sueldos en Millones de LPS	
INA	715	159.4	18,581.1
IHT	148	43.1	24,268.0
IHAH	118	20.4	14,406.8
CONSUCOOP	88	18.6	17,613.6
INE	194	43.0	18,470.8
CDPC	37	20.7	46,689.2
<b>Total</b>	<b>1,300</b>	<b>305.3</b>	<b>19,567.7</b>

Fuente: SPD



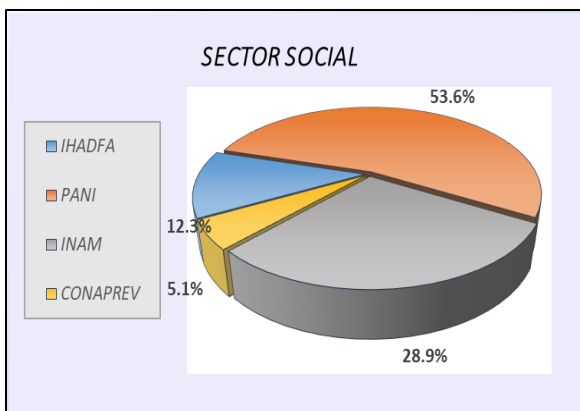
## DISTRIBUCIÓN POR GÉNERO (SES)

Según distribución de género en este Sector el personal masculino (SES) representan el 53.6% (correspondiente a 697 puestos de trabajo), y el 46.4% restante al género femenino (603 puestos de trabajo).

## F. SECTOR SOCIAL (SS)

Este sector está conformado por todas aquellas entidades descentralizadas que desarrollan acciones de protección y apoyo a la familia (de bienestar social en general). Las instituciones que lo componen se detallan en el cuadro.

Instituciones del Sector Social		
1	IHADFA	INSTITUTO HONDUREÑO PARA LA PREVENCIÓN DEL ALCOHOLISMO, DROGADICCIÓN Y FARMACODEPENDENCIA
2	PANI	PATRONATO NACIONAL DE LA INFANCIA
3	INAM	INSTITUTO NACIONAL DE LA MUJER
4	CONAPREV	COMITÉ NACIONAL DE PREVENCIÓN CONTRA LA TORTURA, TRATOS CRUELES INHUMANOS O DEGRADANTES



El Sector Social a diciembre 2020 reporta 332 puestos de trabajo, disminuyendo en 24 puestos de trabajo en relación al año anterior que reportó una planta de 356 empleados en el sector. La institución con mayor número de empleos es el PANI con una planilla de 178 empleados (permanentes y de contrato), esta institución representa más del 53.0% del total de empleados en el sector.

El INAM es la institución que reporta la mayor disminución de puestos de trabajo al mes de diciembre 2020 con la reducción de 14 plazas (todas en la modalidad por contrato/temporales).

#### EMPLEADOS DEL SECTOR PÚBLICO DESCENTRALIZADO (SPD)

##### SECTOR SOCIAL

##### COMPARATIVO DICIEMBRE 2019 - 2020

(Salarios en Millones de Lempiras)

Institución	DICIEMBRE 2019		DICIEMBRE 2020		Variación			
	Empleados	Sueldos	Empleados	Sueldos	Empleados	%	Sueldos	%
IHADFA	43	10.6	41	8.3	-2	-4.7%	-2.3	-21.4%
PANI	186	55.4	178	55.3	-8	-4.3%	-0.1	-0.1%
INAM	110	22.1	96	23.3	-14	-12.7%	1.2	5.3%
CONAPREV	17	5.1	17	4.5	0	0.0%	-0.7	-12.9%
<b>Total</b>	<b>356</b>	<b>93.2</b>	<b>332</b>	<b>91.4</b>	<b>-24</b>	<b>-6.7%</b>	<b>-1.8</b>	<b>-1.9%</b>

Fuente: SPD

## SUELDOS Y SALARIOS

En concepto de salarios este sector erogó L.91.4 millones al finalizar el período 2020, reflejando una disminución de L.1.8 millones (1.9%), al contrastarlo con la cifra al mes de diciembre 2019 (L.93.2 millones). Las variaciones registradas corresponden a salarios pagados al personal del IHADFA (que disminuyó en L.2.3 millones) y CONAPREV, la disminución en dichas instituciones al incluir el PANI totaliza en de L.3.0 millones.

#### SECTOR SOCIAL SUELDO PROMEDIO DICIEMBRE 2020

Institución	PERÍODO 2020		Sueldo Promedio
	Empleados	Sueldos en Millones de LPS	
IHADFA	41	8.3	16,869.9
PANI	178	55.3	25,889.5
INAM	96	23.3	20,225.7
CONAPREV	17	4.5	21,955.9
<b>Total</b>	<b>332</b>	<b>91.4</b>	<b>22,936.5</b>

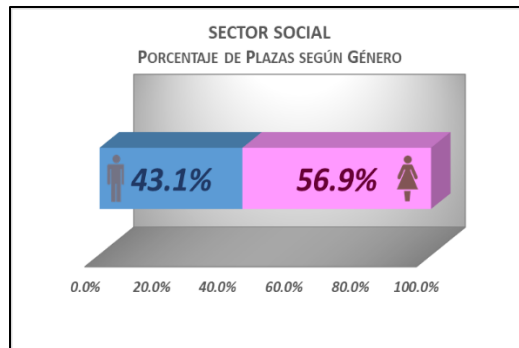
Fuente: SPD

## SALARIO PROMEDIO (SS)

En relación al sueldo promedio mensual en el sector social, asciende a L.22,936.5, sobresaliendo el sueldo promedio pagado por el PANI, el cual se sitúa en L.25,889.5 mensual, única institución sindicalizada en este sector, por otra parte, el salario promedio más bajo es el que registra el IHADFA de L.16,869.9 mensuales.

## DISTRIBUCIÓN POR GÉNERO (SS)

Según distribución de género en este Sector el personal masculino (SS) representan el 43.1% (correspondiente a 143 puestos de trabajo), y el 56.9% restante al género femenino (189 puestos de trabajo), siendo este otro sector con bastante representación del género femenino.

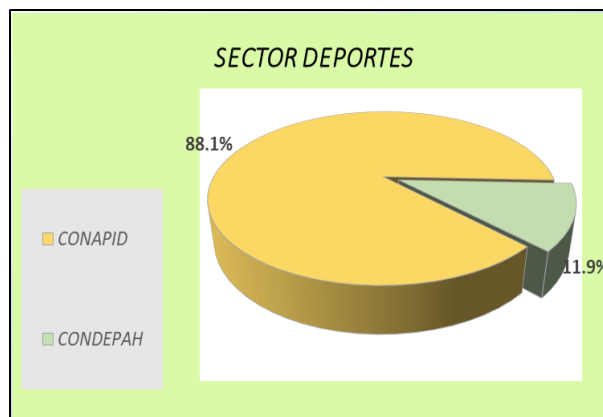


## G. SECTOR DEPORTES (SD)

Este sector agrupa las instituciones descentralizadas que emprenden acciones para el desarrollo y promoción del deporte, así como la construcción de instalaciones para el mismo fin, y está compuesto por las siguientes instituciones:

Instituciones del Sector de Deporte		
1	CONAPID	COMISIÓN NACIONAL PRO-INSTALACIONES DEPORTIVAS Y MEJORAMIENTO DEL DEPORTE
2	CONDEPAH	CONFEDERACIÓN DEPORTIVA AUTÓNOMA DE HONDURAS

El Sector Deporte al finalizar el mes de diciembre 2020 reporta una planta de 135 puestos de trabajo, reportando un incremento de 2 nuevos puestos de trabajo en relación a diciembre 2019 que reportó 133 puestos de trabajo.



**EMPLEADOS DEL SECTOR PÚBLICO DESCENTRALIZADO (SPD)  
SECTOR DEPORTES**

**COMPARATIVO DICIEMBRE 2019 - 2020**

(Salarios en Millones de Lempiras)

Institución	DICIEMBRE 2019		DICIEMBRE 2020		Variación			
	Empleados	Sueldos	Empleados	Sueldos	Empleados	%	Sueldos	%
CONAPID	121	25.1	119	25.1	-2	-1.7%	0.0	-0.2%
CONDEPAH	12	2.0	16	2.5	4	33.3%	0.5	26.3%
<b>Total</b>	<b>133</b>	<b>27.1</b>	<b>135</b>	<b>27.6</b>	<b>2</b>	<b>1.5%</b>	<b>0.5</b>	<b>1.8%</b>

Fuente: SPD

### SUELDOS Y SALARIOS (SD)

En concepto de salarios el sector deportes erogó la cantidad de L.27.6 millones, cifra que es superior en L.0.5 millones al monto erogado por concepto de sueldos y salarios al mes de diciembre 2019. CONAPID es la institución que registra el mayor pago salarial con L.25.1 millones, similar a la cifra registrada a diciembre 2019.

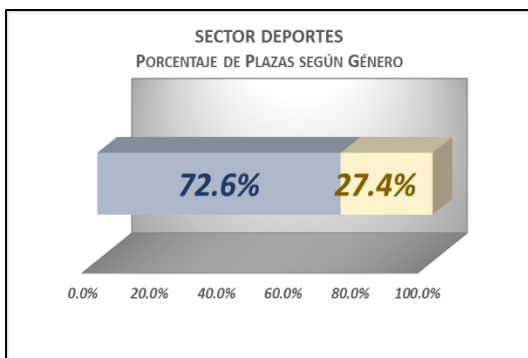
### SALARIO PROMEDIO (SD)

En relación al sueldo promedio mensual en el sector deporte registra un salario de L.17,061.7 mensual, sobresaliendo el sueldo promedio pagado por CONAPID, el cual se sitúa en L.17,577.0 mensual.

**SECTOR DEPORTES  
SUELDO PROMEDIO DICIEMBRE 2020**

Institución	PERÍODO 2020		Sueldo Promedio
	Empleados	Sueldos en Millones de LPS	
CONAPID	119	25.1	17,577.0
CONDEPAH	16	2.5	13,229.2
<b>Total</b>	<b>135</b>	<b>27.6</b>	<b>17,061.7</b>

Fuente: SPD



### DISTRIBUCIÓN POR GÉNERO (SD)

Según distribución de género en este Sector el personal masculino (SD) representan el 72.6% (correspondiente a 98 puestos de trabajo), y el 27.4% restante al género femenino (37 puestos de trabajo), siendo este sector el que registra mayor representación masculina en puestos de trabajo.

## VIII. CONCLUSIONES Y RECOMENDACIONES

### CONCLUSIONES

- El número de puestos de trabajo en el Sector Público Descentralizado totalizó en 29,695 puestos. En relación a diciembre del año anterior (2019) registra una disminución de 416 plazas de trabajo. A nivel salarial el pago por este concepto totalizó en L.9,440.4 millones, superior en L.240.5 millones en relación al monto registrado el ejercicio anterior (L.9,199.9 millones).
- El sueldo promedio del SPD a diciembre 2020 es de L.26,492.6 mensual, y a nivel de categorías un empleado permanente del SPD devenga en promedio L.27,792.0 y en la modalidad de no permanente (jornal, contrato/especiales y servicios profesionales) un empleado gana un salario promedio mensual de L.16,919.9.
- La población femenina representa el 48% del total de puestos de trabajo del sector y absorbe el 48% de la planilla pagada. El sueldo promedio mensual de los hombres fue de L.26,609.7, ligeramente superior en comparación al sueldo promedio de las mujeres de L.26,365.2 mensuales.
- Según reportes al mes de diciembre 2020, el personal permanente del SPD disminuyó en un 1.0% (251 plazas) comparado con los registros a diciembre 2019, así mismo, el personal no permanente también registra una disminución promedio del 4.4%, es decir 165 puestos de trabajo.
- A pesar de que la ejecución de metas institucionales del SPD se vio afectada por el estado de emergencia nacional por la pandemia del COVID-19, las políticas gubernamentales relacionadas con RRHH han sido de preservar las plazas de trabajo, apoyadas de herramientas tecnológicas (teletrabajo) para evitar contagios en lugares de trabajo; no obstante, mediante la aprobación de Decreto Ejecutivo de emergencia (PCM-020-2020) publicado en el diario oficial La Gaceta el 16 de marzo 2020, se prohibió la creación de nuevas plazas permanentes de trabajo durante el período 2020.

### RECOMENDACIONES

- A efectos de dar cumplimiento a la normativa vigente, es importante que las instituciones que conforman el SPD remitan información en tiempo y forma. Para la consolidación del presente Informe se requiere información de recursos humanos (en forma física y digital) en el formato de Relación de Personal que ha sido remitido a cada una de las Instituciones a través de sus enlaces en el área de Recursos Humanos.

## **IX. ANEXOS**

## IX.I. Número de Empleados del Sector Público Descentralizado Diciembre 2020

No.	Institución	Permanente	Contrato	Jornal	Contratos Especiales	Servicios Profesionales	Total	%
1	IHSS	4,458	1,141	0	330	0	5,929	20.0%
2	UNAH	7,182	0	0	0	0	7,182	24.2%
3	ENEE	1,914	289	0	0	0	2,203	7.4%
4	HONDUTEL	2,243	48	8	0	1	2,300	7.7%
5	SANAA	1,357	195	0	18	4	1,574	5.3%
6	ENP	763	0	0	0	1	764	2.6%
7	INA	715	0	0	0	0	715	2.4%
8	INFOP	762	386	49	0	0	1,197	4.0%
9	BCH	1,138	70	0	0	0	1,208	4.1%
10	UPNFM	776	40	0	256	1	1,073	3.6%
11	BANADESA	277	144	0	0	0	421	1.4%
12	HONDUCOR	423	0	0	0	0	423	1.4%
13	INJUPEMP	408	0	0	0	62	470	1.6%
14	CNBS	468	5	0	0	0	473	1.6%
15	INPREMA	320	13	0	0	0	333	1.1%
16	IPM	312	9	0	0	0	321	1.1%
17	PANI	167	11	0	0	0	178	0.6%
18	CONAPID	119	0	0	0	0	119	0.4%
19	IHAH	118	0	0	0	0	118	0.4%
20	INE	98	45	0	45	6	194	0.7%
21	BANPROVI	311	23	0	0	0	334	1.1%
22	IHT	88	58	0	2	0	148	0.5%
23	BANASUPRO	370	2	5	5	25	407	1.4%
24	IHMA	71	8	0	3	4	86	0.3%
25	INAM	89	7	0	0	0	96	0.3%
26	CONSUCOOP	88	0	0	0	0	88	0.3%
27	IHADFA	39	2	0	0	0	41	0.1%
28	INPREUNAH	48	1	0	1	0	50	0.2%
29	EDUCREDITO	20	4	0	0	0	24	0.1%
30	FNH	16	5	0	0	1	22	0.1%
31	CDPC	35	1	0	0	1	37	0.1%
32	CONDEPAH	11	2	0	0	3	16	0.1%
33	UNAG	717	85	0	17	5	824	2.8%
34	CONAPREV	15	0	0	1	1	17	0.1%
35	UNACIFOR	185	46	4	0	0	235	0.8%
36	IHCIETI	25	29	0	0	21	75	0.3%
Totales		26,146	2,669	66	678	136	29,695	100.0%



## IX.II. Salarios Pagados por el Sector Público Descentralizado

### A Diciembre 2020

(Salarios en millones de Lempiras)

No.	Institución	Permanente	Contrato	Jornal	Contratos Especiales	Servicios Profesionales	Total	%
1	IHSS	1,693.0	252.2	0.0	65.9	0.0	2,011.1	21.3%
2	UNAH	2,487.1	0.0	0.0	0.0	0.0	2,487.1	26.3%
3	ENEE	699.8	78.1	0.0	0.0	0.0	777.9	8.2%
4	HONDUTEL	565.8	7.8	0.2	0.0	0.4	574.2	6.1%
5	SANAA	288.2	25.9	0.0	0.4	2.2	316.7	3.4%
6	ENP	221.2	0.0	0.0	0.0	0.1	221.3	2.3%
7	INA	159.2	0.0	0.0	0.2	0.0	159.4	1.7%
8	INFOP	316.2	77.6	6.8	0.0	0.0	400.6	4.2%
9	BCH	573.9	18.2	0.0	0.0	0.0	592.1	6.3%
10	UPNFM	324.1	12.1	0.0	30.5	0.5	367.2	3.9%
11	BANADESA	56.7	23.8	0.0	0.0	0.0	80.5	0.9%
12	HONDUCOR	64.9	0.0	0.0	0.0	0.0	64.9	0.7%
13	INJUPEMP	150.9	0.0	0.0	0.0	12.9	163.8	1.7%
14	CNBS	221.2	1.9	0.0	0.0	0.0	223.1	2.4%
15	INPREMA	103.3	2.2	0.0	0.0	0.0	105.5	1.1%
16	IPM	86.1	3.0	0.0	0.0	0.0	89.1	0.9%
17	PANI	53.3	2.0	0.0	0.0	0.0	55.3	0.6%
18	CONAPID	25.1	0.0	0.0	0.0	0.0	25.1	0.3%
19	IHAH	17.0	1.1	2.3	0.0	0.0	20.4	0.2%
20	INE	29.2	8.2	0.0	4.4	1.2	43.0	0.5%
21	BANPROVI	135.1	5.6	0.0	0.0	0.0	140.7	1.5%
22	IHT	27.9	14.9	0.0	0.3	0.0	43.1	0.5%
23	BANASUPRO	66.9	0.3	0.4	0.8	6.5	74.9	0.8%
24	IHMA	14.6	1.5	0.0	0.1	0.4	16.6	0.2%
25	INAM	21.5	1.8	0.0	0.0	0.0	23.3	0.2%
26	CONSUCOOP	18.6	0.0	0.0	0.0	0.0	18.6	0.2%
27	IHADFA	8.1	0.2	0.0	0.0	0.0	8.3	0.1%
28	INPREUNAH	13.7	0.1	0.0	0.1	0.0	13.9	0.1%
29	EDUCREDITO	3.5	0.8	0.0	0.0	0.0	4.4	0.0%
30	FNH	2.8	0.7	0.0	0.0	0.2	3.7	0.0%
31	CDPC	19.6	0.3	0.0	0.0	0.8	20.7	0.2%
32	CONDEPAH	1.8	0.2	0.0	0.0	0.5	2.5	0.0%
33	UNAG	188.5	19.6	0.0	0.3	1.7	210.1	2.2%
34	CONAPREV	4.4	0.0	0.0	0.1	0.0	4.5	0.0%
35	UNACIFOR	46.6	6.1	0.5	0.0	0.0	53.2	0.6%
36	IHCIETI	10.0	7.0	0.0	0.0	6.6	23.6	0.2%
<b>Totales</b>		<b>8,719.8</b>	<b>573.2</b>	<b>10.2</b>	<b>103.1</b>	<b>34.0</b>	<b>9,440.5</b>	<b>100.0%</b>

### IX.III. Comparativo Número de Empleados del Sector Público Descentralizado Diciembre 2019 - Diciembre 2020

No.	Institución	Diciembre 2019		Diciembre 2020		Variación	
						Absoluta	%
1	IHSS	6,024	20.0%	5,929	20.0%	-95	-1.6%
2	UNAH	7,495	24.9%	7,182	24.2%	-313	-4.2%
3	ENEE	2,079	6.9%	2,203	7.4%	124	6.0%
4	HONDUTEL	2,334	7.8%	2,300	7.7%	-34	-1.5%
5	SANAA	1,698	5.6%	1,574	5.3%	-124	-7.3%
6	ENP	783	2.6%	764	2.6%	-19	-2.4%
7	INA	732	2.4%	715	2.4%	-17	-2.3%
8	INFOP	1,165	3.9%	1,197	4.0%	32	2.7%
9	BCH	1,188	3.9%	1,208	4.1%	20	1.7%
10	UPNFM	945	3.1%	1,073	3.6%	128	13.5%
11	BANADESA	465	1.5%	421	1.4%	-44	-9.5%
12	HONDUCOR	440	1.5%	423	1.4%	-17	-3.9%
13	INJUPEMP	472	1.6%	470	1.6%	-2	-0.4%
14	CNBS	456	1.5%	473	1.6%	17	3.7%
15	INPREMA	311	1.0%	333	1.1%	22	7.1%
16	IPM	324	1.1%	321	1.1%	-3	-0.9%
17	PANI	186	0.6%	178	0.6%	-8	-4.3%
18	CONAPID	121	0.4%	119	0.4%	-2	-1.7%
19	IHAH	174	0.6%	118	0.4%	-56	-32.2%
20	INE	330	1.1%	194	0.7%	-136	-41.2%
21	BANPROVI	246	0.8%	334	1.1%	88	35.8%
22	IHT	148	0.5%	148	0.5%	0	0.0%
23	BANASUPRO	405	1.3%	407	1.4%	2	0.5%
24	IHMA	82	0.3%	86	0.3%	4	4.9%
25	INAM	110	0.4%	96	0.3%	-14	-12.7%
26	CONSUCOOP	92	0.3%	88	0.3%	-4	-4.3%
27	IHADFA	43	0.1%	41	0.1%	-2	-4.7%
28	INPREUNAH	49	0.2%	50	0.2%	1	2.0%
29	EDUCREDITO	24	0.1%	24	0.1%	0	0.0%
30	FNH	29	0.1%	22	0.1%	-7	-24.1%
31	CDPC	38	0.1%	37	0.1%	-1	-2.6%
32	CONDEPAH	12	0.0%	16	0.1%	4	33.3%
33	UNAG	811	2.7%	824	2.8%	13	1.6%
34	CONAPREV	17	0.1%	17	0.1%	0	0.0%
35	UNACIFOR	237	0.8%	235	0.8%	-2	-0.8%
36	IHCIETI	46	0.2%	75	0.3%	29	63.0%
Totales		30,111	100.0%	29,695	100.0%	-416	-1.4%

## IX.IV. Comparativo Salarios Pagados por el Sector Público Descentralizado

**Diciembre 2019 - Diciembre 2020**

(Salarios en millones de Lempiras)

No.	Institución	Diciembre 2019		Diciembre 2020		Variación	
						Absoluta	%
1	IHSS	1,918.1	20.8%	2,011.1	21.3%	93.0	4.8%
2	UNAH	2,389.9	26.0%	2,487.1	26.3%	97.2	4.1%
3	ENEE	760.8	8.3%	777.9	8.2%	17.1	2.2%
4	HONDUTEL	585.4	6.4%	574.2	6.1%	-11.2	-1.9%
5	SANAA	371.3	4.0%	316.7	3.4%	-54.6	-14.7%
6	ENP	216.9	2.4%	221.3	2.3%	4.4	2.1%
7	INA	157.6	1.7%	159.4	1.7%	1.8	1.2%
8	INFOP	457.3	5.0%	400.6	4.2%	-56.7	-12.4%
9	BCH	529.0	5.8%	592.1	6.3%	63.1	11.9%
10	UPNFM	365.3	4.0%	367.2	3.9%	1.9	0.5%
11	BANADESA	82.0	0.9%	80.5	0.9%	-1.5	-1.8%
12	HONDUCOR	60.5	0.7%	64.9	0.7%	4.4	7.3%
13	INJUPEMP	156.1	1.7%	163.8	1.7%	7.7	4.9%
14	CNBS	217.4	2.4%	223.1	2.4%	5.7	2.6%
15	INPREMA	89.0	1.0%	105.5	1.1%	16.5	18.5%
16	IPM	81.0	0.9%	89.1	0.9%	8.1	10.0%
17	PANI	55.4	0.6%	55.3	0.6%	-0.1	-0.1%
18	CONAPID	25.1	0.3%	25.1	0.3%	0.0	-0.2%
19	IHAH	19.0	0.2%	20.4	0.2%	1.4	7.4%
20	INE	49.4	0.5%	43.0	0.5%	-6.4	-13.0%
21	BANPROVI	105.49	0.01	140.7	0.01	35.2	33.4%
22	IHT	40.9	0.4%	43.1	0.5%	2.2	5.4%
23	BANASUPRO	72.4	0.8%	74.9	0.8%	2.5	3.4%
24	IHMA	15.9	0.2%	16.6	0.2%	0.7	4.7%
25	INAM	22.1	0.2%	23.3	0.2%	1.2	5.3%
26	CONSUCOOP	25.0	0.3%	18.6	0.2%	-6.4	-25.6%
27	IHADFA	10.6	0.1%	8.3	0.1%	-2.3	-21.4%
28	INPREUNAH	14.4	0.2%	13.9	0.1%	-0.5	-3.5%
29	EDUCREDITO	4.5	0.0%	4.3	0.0%	-0.2	-3.7%
30	FNH	5.6	0.1%	3.7	0.0%	-1.9	-33.9%
31	CDPC	20.7	0.2%	20.7	0.2%	0.0	0.1%
32	CONDEPAH	2.0	0.0%	2.5	0.0%	0.5	26.3%
33	UNAG	198.9	2.2%	210.1	2.2%	11.2	5.7%
34	CONAPREV	5.1	0.1%	4.5	0.0%	-0.7	-12.9%
35	UNACIFOR	52.7	0.6%	53.2	0.6%	0.5	0.9%
36	IHCIETI	17.3	0.2%	23.6	0.2%	6.3	36.4%
Totales		9,199.9	100.0%	9,440.4	100.0%	240.5	2.6%

## IX.V. Detalle de Género por Sectores

### EMPLEADOS DEL SECTOR PÚBLICO DESCENTRALIZADO (SPD)

#### SECTOR DESCENTRALIZADO DE EDUCACIÓN

##### PLAZAS POR GÉNERO DICIEMBRE 2020

Institución	GÉNERO				TOTAL	
	MASCULINO		FEMENINO			
	Empleados	Sueldos	Empleados	Sueldos	Empleados	Sueldos
INFOP	719	234.5	478	166.1	1,197	400.6
UNACIFOR	154	34.1	81	19.1	235	53.2
IHCIETI	40	12.4	35	11.2	75	23.6
UNAH	3,635	1,286.6	3,547	1,200.5	7,182	2,487.1
UPNFM	530	177.8	543	189.4	1,073	367.2
UNAG	493	134.3	331	75.8	824	210.1
Total	5,571	1,879.7	5,015	1,662.1	10,586	3,541.8

Fuente: SPD

### EMPLEADOS DEL SECTOR PÚBLICO DESCENTRALIZADO (SPD)

#### SECTOR ECONÓMICO Y SERVICIOS DE APOYO

##### PLAZAS POR GÉNERO DICIEMBRE 2020

Institución	GÉNERO				TOTAL	
	MASCULINO		FEMENINO			
	Empleados	Sueldos	Empleados	Sueldos	Empleados	Sueldos
INA	409	92.2	306	67.2	715	159.4
IHT	61	16.7	87	26.4	148	43.1
IHAH	76	13.0	42	7.4	118	20.4
CONSUCOOP	36	8.0	52	10.6	88	18.6
INE	96	23.4	98	19.6	194	43.0
CDPC	19	10.9	18	9.8	37	20.7
Total	697	164.2	603	141.0	1,300	305.3

Fuente: SPD

### EMPLEADOS DEL SECTOR PÚBLICO DESCENTRALIZADO (SPD)

#### SECTOR DE DEPORTES

##### PLAZAS POR GÉNERO DICIEMBRE 2020

Institución	GÉNERO				TOTAL	
	MASCULINO		FEMENINO			
	Empleados	Sueldos	Empleados	Sueldos	Empleados	Sueldos
CONAPID	88	18.7	31	6.4	119	25.1
CONDEPAH	10	1.7	6	0.8	16	2.5
Total	98	20.4	37	7.2	135	27.6

Fuente: SPD

**EMPLEADOS DEL SECTOR PÚBLICO DESCENTRALIZADO (SPD)**  
**SECTOR DE PREVISIÓN SOCIAL**  
**PLAZAS POR GÉNERO DICIEMBRE 2020**

Institución	GÉNERO				TOTAL	
	MASCULINO		FEMENINO			
	Empleados	Sueldos	Empleados	Sueldos	Empleados	Sueldos
IHSS	1,920	713.5	4,009	1,297.6	5,929	2,011.1
INJUPEMP	198	68.1	272	95.7	470	163.8
INPREMA	147	54.2	186	51.3	333	105.5
IPM	144	42.5	177	46.6	321	89.1
INPREUNAH	15	4.7	35	9.2	50	13.9
Total	2,424	883.0	4,679	1,500.4	7,103	2,383.4

Fuente:SP D

**EMPLEADOS DEL SECTOR PÚBLICO DESCENTRALIZADO (SPD)**  
**SECTOR DE PRODUCCIÓN Y VENTA DE SERVICIOS**  
**PLAZAS POR GÉNERO DICIEMBRE 2020**

Institución	GÉNERO				TOTAL	
	MASCULINO		FEMENINO			
	Empleados	Sueldos	Empleados	Sueldos	Empleados	Sueldos
ENEE	1,479	529.3	724	248.6	2,203	777.9
ENP	552	156.7	212	64.7	764	221.3
HONDUTEL	1,399	363.2	901	211.0	2,300	574.2
SANAA	1,287	255.5	287	61.2	1,574	316.7
IHMA	57	11.2	29	5.4	86	16.6
BANASUPRO	244	47.6	163	27.3	407	74.9
FNH	17	2.9	5	0.8	22	3.7
HONDUCOR	200	31.1	223	33.8	423	64.9
Total	5,235	1,397.4	2,544	652.8	7,779	2,050.2

Fuente:SP D

**EMPLEADOS DEL SECTOR PÚBLICO DESCENTRALIZADO (SPD)**  
**SECTOR DE FINANZAS**  
**PLAZAS POR GÉNERO DICIEMBRE 2020**

Institución	GÉNERO				TOTAL	
	MASCULINO		FEMENINO			
	Empleados	Sueldos	Empleados	Sueldos	Empleados	Sueldos
EDUCREDITO	9	1.3	15	3.0	24	4.3
BANHPROVI	161	71.3	173	69.4	334	140.7
BCH	722	339.7	486	252.4	1,208	592.1
BANADESA	197	39.2	224	41.3	421	80.5
CNBS	219	108.8	254	114.3	473	223.1
Total	1,308	560.3	1,152	480.4	2,460	1,040.7

Fuente:SP D

**EMPLEADOS DEL SECTOR PÚBLICO DESCENTRALIZADO (SPD)**  
**SECTOR SOCIAL**  
**PLAZAS POR GÉNERO DICIEMBRE 2020**

Institución	GÉNERO				TOTAL	
	MASCULINO		FEMENINO			
	Empleados	Sueldos	Empleados	Sueldos	Empleados	Sueldos
IHADFA	19	3.7	22	4.6	41	8.3
PANI	102	28.4	76	26.9	178	55.3
INAM	14	2.9	82	20.4	96	23.3
CONAPREV	8	1.6	9	2.9	17	4.5
Total	143	36.6	189	54.8	332	91.4

Fuente:SP D

## IX.VI. Detalle por Sectores

### EMPLEADOS DEL SECTOR PÚBLICO DESCENTRALIZADO (SPD)

#### SECTOR EDUCACIÓN

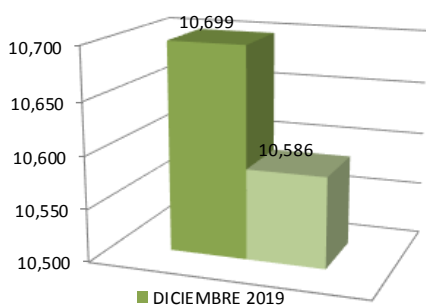
#### COMPARATIVO DICIEMBRE 2019 - 2020

(Salarios en Millones de Lempiras)

Institución	DICIEMBRE 2019		DICIEMBRE 2020		Variación			
	Empleados	Sueldos	Empleados	Sueldos	Empleados	%	Sueldos	%
INFOP	1,165	457.3	1,197	400.6	32	2.7%	-56.7	-12.4%
UNACIFOR	237	52.7	235	53.2	-2	-0.8%	0.5	0.9%
IHCIETI	46	17.3	75	23.6	29	63.0%	6.3	36.4%
UNAH	7,495	2,389.9	7,182	2,487.1	-313	-4.2%	97.2	4.1%
UPNFM	945	365.3	1,073	367.2	128	13.5%	1.9	0.5%
UNAG	811	198.9	824	210.1	13	1.6%	11.2	5.7%
<b>Total</b>	<b>10,699</b>	<b>3,481.3</b>	<b>10,586</b>	<b>3,541.8</b>	<b>-113</b>	<b>-1.1%</b>	<b>60.5</b>	<b>1.7%</b>

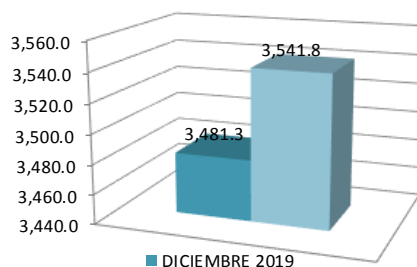
Fuente: SPD

Número Total de Empleados

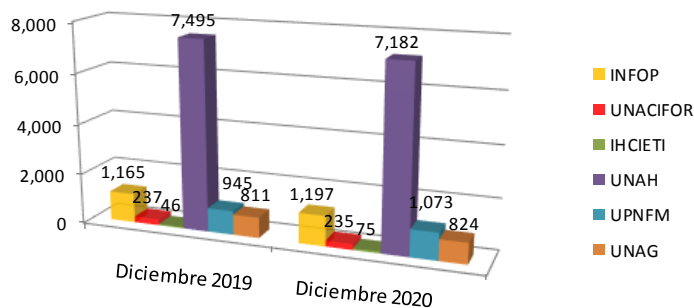


Total Salarios Pagados

(Cifras en millones de Lempiras)

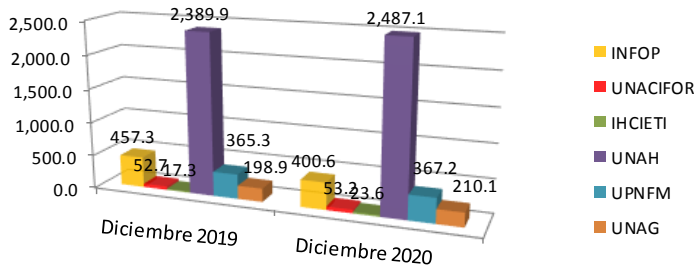


Número de Empleados por Institución



Salarios Pagados por Institución

(Cifras en millones de Lempiras)

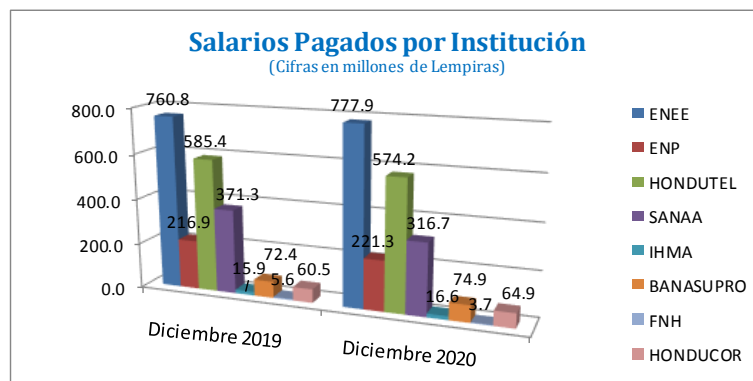
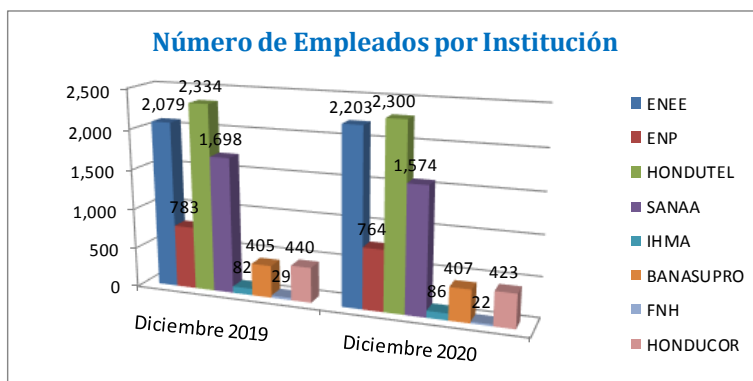
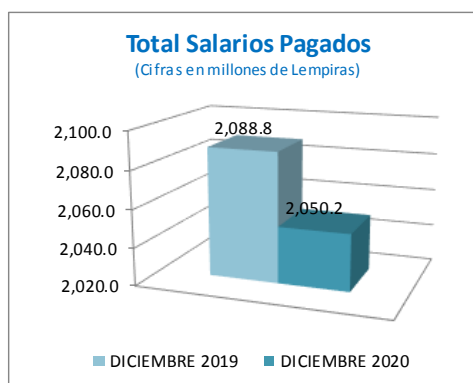
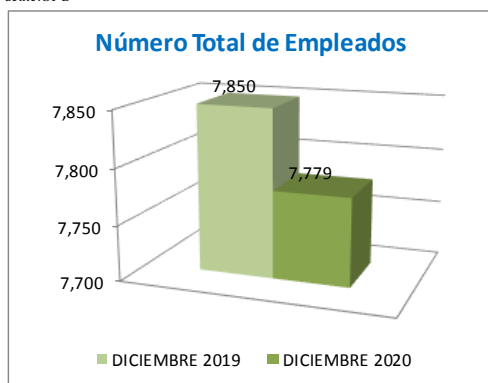


**EMPLEADOS DEL SECTOR PÚBLICO DESCENTRALIZADO (SPD)**  
**SECTOR PRODUCCIÓN Y VENTA DE SERVICIOS**  
**COMPARATIVO DICIEMBRE 2019 - 2020**

(Salarios en Millones de Lempiras)

Institución	DICIEMBRE 2019		DICIEMBRE 2020		Variación			
	Empleados	Sueldos	Empleados	Sueldos	Empleados	%	Sueldos	%
ENEE	2,079	760.8	2,203	777.9	124	6.0%	17.1	2.2%
ENP	783	216.9	764	221.3	-19	-2.4%	4.4	2.1%
HONDUTEL	2,334	585.4	2,300	574.2	-34	-1.5%	-11.2	-1.9%
SANAA	1,698	371.3	1,574	316.7	-124	-7.3%	-54.6	-14.7%
IHMA	82	15.9	86	16.6	4	4.9%	0.7	4.7%
BANASUPRO	405	72.4	407	74.9	2	0.5%	2.5	3.4%
FNH	29	5.6	22	3.7	-7	-24.1%	-1.9	-33.9%
HONDUCOR	440	60.5	423	64.9	-17	-3.9%	4.4	7.3%
<b>Total</b>	<b>7,850</b>	<b>2,088.8</b>	<b>7,779</b>	<b>2,050.2</b>	<b>-71</b>	<b>-0.9%</b>	<b>-38.6</b>	<b>-1.8%</b>

Fuente: SPD



**EMPLEADOS DEL SECTOR PÚBLICO DESCENTRALIZADO (SPD)**

**SECTOR FINANZAS**

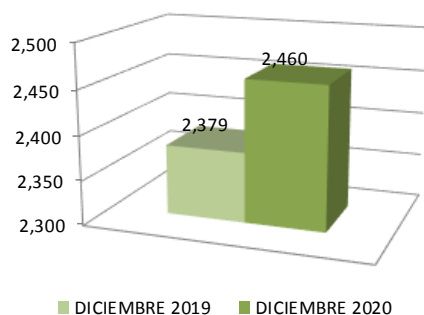
**COMPARATIVO DICIEMBRE 2019 - 2020**

(Salarios en Millones de Lempiras)

Institución	DICIEMBRE 2019		DICIEMBRE 2020		Variación			
	Empleados	Sueldos	Empleados	Sueldos	Empleados	%	Sueldos	%
EDUCREDITO	24	4.5	24	4.3	0	0.0%	-0.2	-3.7%
BANHPROVI	246	105.5	334	140.7	88	35.8%	35.2	33.4%
BCH	1,188	529.0	1,208	592.1	20	1.7%	63.1	11.9%
BANADESA	465	82.0	421	80.5	-44	-9.5%	-1.5	-1.8%
CNBS	456	217.4	473	223.1	17	3.7%	5.7	2.6%
<b>Total</b>	<b>2,379</b>	<b>938.4</b>	<b>2,460</b>	<b>1,040.7</b>	<b>81</b>	<b>3.4%</b>	<b>102.3</b>	<b>10.9%</b>

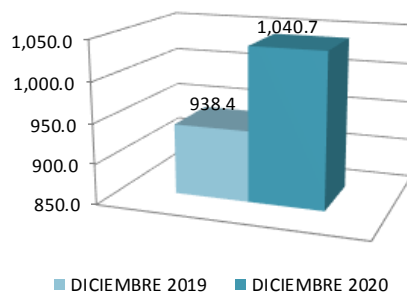
Fuente: SPD

**Número Total de Empleados**

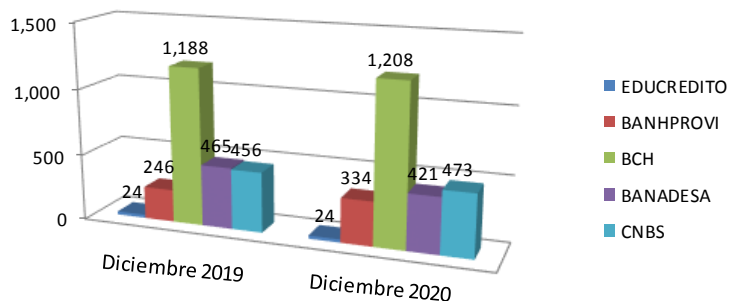


**Total Salarios Pagados**

(Cifras en millones de Lempiras)

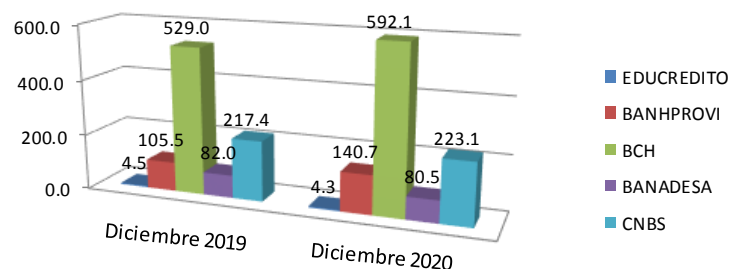


**Número de Empleados por Institución**



**Salarios Pagados por Institución**

(Cifras en millones de Lempiras)





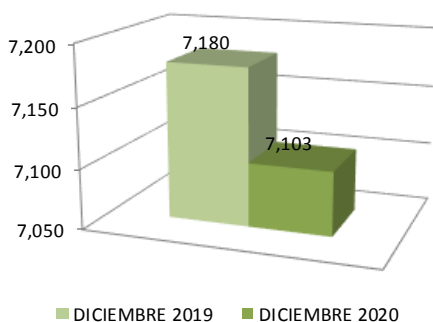
**EMPLEADOS DEL SECTOR PÚBLICO DESCENTRALIZADO (SPD)**  
**SECTOR PREVISIÓN SOCIAL**  
**COMPARATIVO DICIEMBRE 2019 - 2020**

(Salarios en Millones de Lempiras)

Institución	DICIEMBRE 2019		DICIEMBRE 2020		Variación			
	Empleados	Sueldos	Empleados	Sueldos	Empleados	%	Sueldos	%
IHSS	6,024	1,918.1	5,929	2,011.1	-95	-1.6%	93.0	4.8%
INJUPEMP	472	156.1	470	163.8	-2	-0.4%	7.7	4.9%
INPREMA	311	89.0	333	105.5	22	7.1%	16.5	18.5%
IPM	324	81.0	321	89.1	-3	-0.9%	8.1	10.0%
INPREUNAH	49	14.4	50	13.9	1	2.0%	-0.5	-3.5%
<b>Total</b>	<b>7,180</b>	<b>2,258.6</b>	<b>7,103</b>	<b>2,383.4</b>	<b>-77</b>	<b>-1.1%</b>	<b>124.8</b>	<b>5.5%</b>

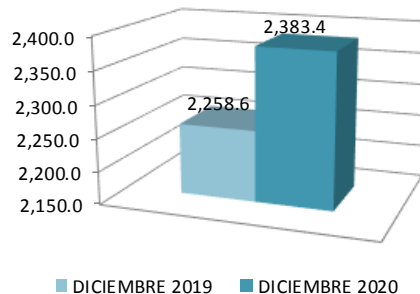
Fuente: SPD

**Número Total de Empleados**

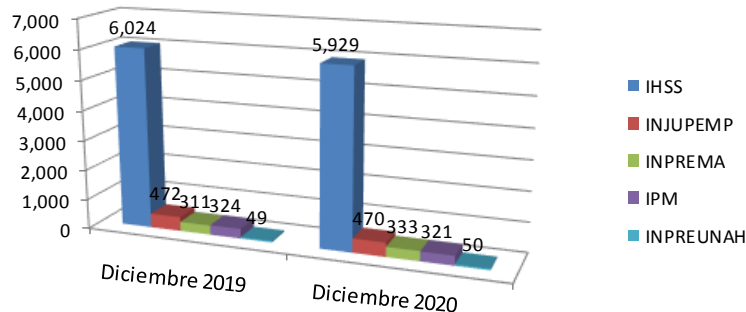


**Total Salarios Pagados**

(Cifras en millones de Lempiras)

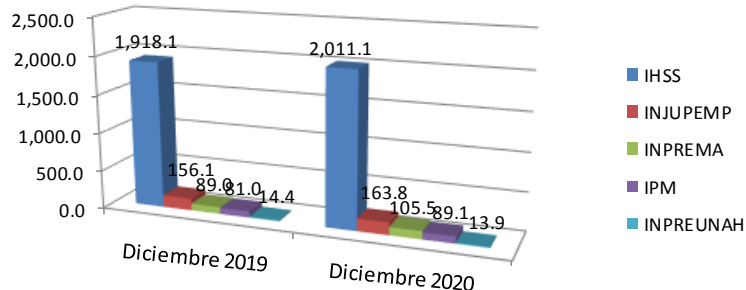


**Número de Empleados por Institución**



**Salarios Pagados por Institución**

(Cifras en millones de Lempiras)



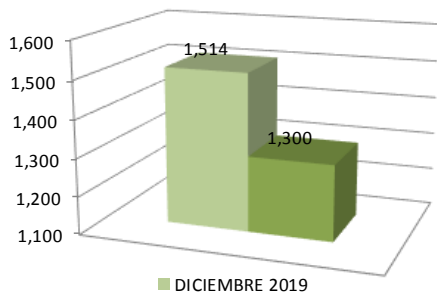
**EMPLEADOS DEL SECTOR PÚBLICO DESCENTRALIZADO (SPD)**  
**SECTOR ECONÓMICO Y SERVICIOS DE APOYO**  
**COMPARATIVO DICIEMBRE 2019 - 2020**

(Salarios en Millones de Lempiras)

Institución	DICIEMBRE 2019		DICIEMBRE 2020		Variación			
	Empleados	Sueldos	Empleados	Sueldos	Empleados	%	Sueldos	%
INA	732	157.6	715	159.4	-17	-2.3%	1.8	1.2%
IHT	148	40.9	148	43.1	0	0.0%	2.2	5.4%
IHAH	174	19.0	118	20.4	-56	-32.2%	1.4	7.4%
CONSUCOOP	92	25.0	88	18.6	-4	-4.3%	-6.4	-25.6%
INE	330	49.4	194	43.0	-136	-41.2%	-6.4	-13.0%
CDPC	38	20.7	37	20.7	-1	-2.6%	0.0	0.1%
<b>Total</b>	<b>1,514</b>	<b>312.6</b>	<b>1,300</b>	<b>305.3</b>	<b>-214</b>	<b>-14.1%</b>	<b>-7.3</b>	<b>-2.3%</b>

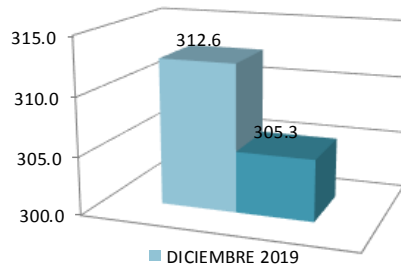
Fuente: SPD

**Número Total de Empleados**

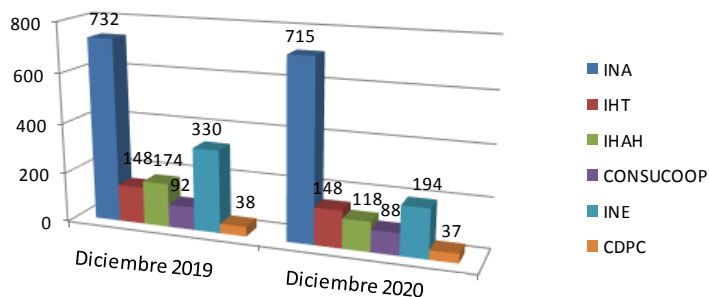


**Total Salarios Pagados**

(Cifras en millones de Lempiras)

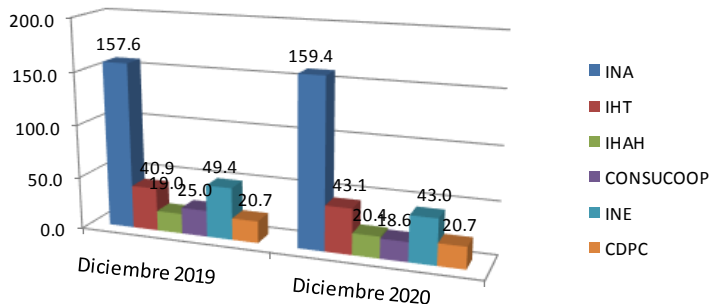


**Número de Empleados por Institución**



**Salarios Pagados por Institución**

(Cifras en millones de Lempiras)



**EMPLEADOS DEL SECTOR PÚBLICO DESCENTRALIZADO (SPD)**

**SECTOR SOCIAL**

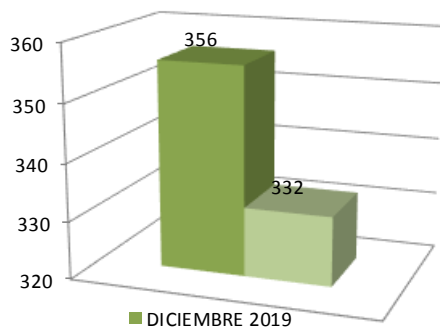
**COMPARATIVO DICIEMBRE 2019 - 2020**

(Salarios en Millones de Lempiras)

Institución	DICIEMBRE 2019		DICIEMBRE 2020		Variación			
	Empleados	Sueldos	Empleados	Sueldos	Empleados	%	Sueldos	%
IHADFA	43	10.6	41	8.3	-2	-4.7%	-2.3	-21.4%
PANI	186	55.4	178	55.3	-8	-4.3%	-0.1	-0.1%
INAM	110	22.1	96	23.3	-14	-12.7%	1.2	5.3%
CONAPREV	17	5.1	17	4.5	0	0.0%	-0.7	-12.9%
<b>Total</b>	<b>356</b>	<b>93.2</b>	<b>332</b>	<b>91.4</b>	<b>-24</b>	<b>-6.7%</b>	<b>-1.8</b>	<b>-1.9%</b>

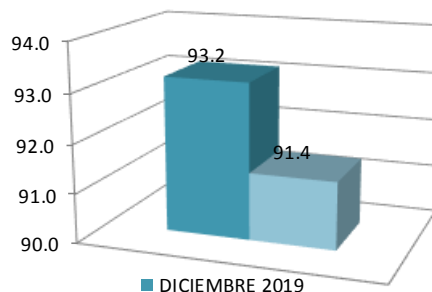
Fuente: SPD

**Número Total de Empleados**

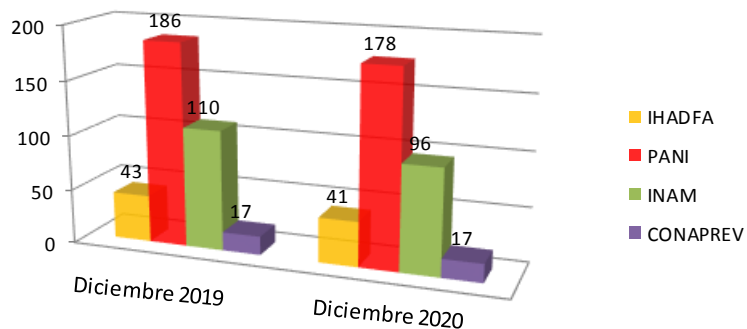


**Total Salarios Pagados**

(Cifras en millones de Lempiras)

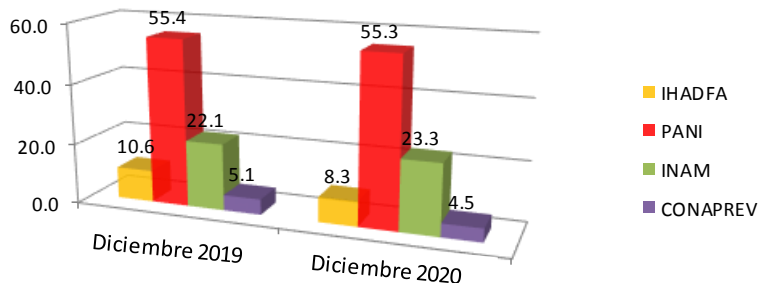


**Número de Empleados por Institución**



**Salarios Pagados por Institución**

(Cifras en millones de Lempiras)



**EMPLEADOS DEL SECTOR PÚBLICO DESCENTRALIZADO (SPD)**

**SECTOR DEPORTES**

**COMPARATIVO DICIEMBRE 2019 - 2020**

(Salarios en Millones de Lempiras)

Institución	DICIEMBRE 2019		DICIEMBRE 2020		Variación			
	Empleados	Sueldos	Empleados	Sueldos	Empleados	%	Sueldos	%
CONAPID	121	25.1	119	25.1	-2	-1.7%	0.0	-0.2%
CONDEPAH	12	2.0	16	2.5	4	33.3%	0.5	26.3%
<b>Total</b>	<b>133</b>	<b>27.1</b>	<b>135</b>	<b>27.6</b>	<b>2</b>	<b>1.5%</b>	<b>0.5</b>	<b>1.8%</b>

Fuente: SPD

