



SECRETARÍA DE FINANZAS
*DIRECCIÓN GENERAL DE INSTITUCIONES
DESCENTRALIZADAS (DGID)*

INFORME DE RECURSOS HUMANOS

Sector Público Descentralizado / A Junio 2021

CONTENIDO

I.	GLOSARIO	2
II.	INTRODUCCIÓN	4
III.	PUESTOS DE TRABAJO EN DEL SPD	5
IV.	SALARIOS PAGADOS EN EL SPD	6
V.	SALARIOS PROMEDIOS	7
VI.	DISTRIBUCIÓN POR GÉNERO EN EL SPD	7
VII.	INSTITUCIONES DEL SPD CON CONTRATO COLECTIVO	9
VIII.	PAGO DE BENEFICIOS COLATERALES	10
IX.	PUESTOS DE TRABAJO Y SALARIOS DISTRIBUIDOS POR SECTOR	10
X.	CONCLUSIONES Y RECOMENDACIONES	24
XI.	ANEXOS	25
IX.I.	Número de Empleados del Sector Público Descentralizado	26
IX.II.	Salarios Pagados por el Sector Público Descentralizado	27
IX.III.	Comparativo Número de Empleados del Sector Público Descentralizado	28
IX.IV.	Comparativo Salarios Pagados por el Sector Público Descentralizado	29
IX.V.	Detalle de Género por Sectores.....	30
IX.VI.	Detalle por Sectores	32

I. GLOSARIO

Acuerdo (Permanente): retribución mensual que paga el Estado a servidores públicos nombrados mediante modalidad permanente, interino, excluido del Régimen de Servicio Civil, acreditado en representaciones diplomáticas y misiones en el exterior, y en el marco de un Estatuto, por los servicios prestados.

Contrato de Servicios Profesionales: son personas naturales contratadas para estudios e investigaciones y proyectos de inversión, en el cual reciben retribución por servicios prestados por tiempo limitado.

Contrato Especial: contrataciones para cubrir ausencia de personal por goce de derechos adquiridos conforme a la normativa vigente (licencias por enfermedad, maternidad, vacaciones anuales, becas etc.); servicios personales vinculados con la ejecución de programas financiados con préstamos y donaciones de organismos o gobiernos extranjeros.

Contrato personal no permanente: asignaciones por remuneraciones al personal que se encuentra bajo la modalidad de contrato por tiempo definido cuya vigencia no excederá el ejercicio fiscal.

Contrato colectivo de trabajo: es todo convenio escrito relativo a las condiciones de trabajo y empleo celebrado entre un patrono, un grupo de patronos o una o varias organizaciones de patronos, por una parte, y, por otra, una o varias organizaciones de trabajadores, los representantes de los trabajadores de una o más empresas o grupos de trabajadores asociados transitoriamente.

Los contratos colectivos tienen por objeto establecer las condiciones generales de trabajo en un establecimiento, en varios establecimientos o en una actividad económica determinada (artículos N° 53 y 55 del Código de Trabajo).

Modalidades de contratación: son las distintas formas que puede asumir el contrato de trabajo para satisfacer necesidades específicas del empleador (permanente, contrato no permanente, contrato de servicios profesionales, contrato especial, y jornal, entendiéndose este último como la modalidad de contratación de una persona por días, su retribución se otorga por cada día trabajado).

Puesto de Trabajo: se define el área o puesto ocupado por una persona en una organización, empresa o entidad. Se toma en cuenta el personal contratado en las diferentes modalidades y las bajas durante el año fiscal.

Remuneraciones: son retribuciones en dinero que percibe cada funcionario por el cargo que desempeña en las diferentes modalidades.

Salario: retribución en dinero que recibe un trabajador de forma periódica por un tiempo de trabajo determinado o por la realización de una tarea específica.

Sueldo promedio mensual: es el salario "promedio" de todas las personas empleadas en una posición (permanente, no permanente). Este número se calcula mediante la suma de todos los salarios de las personas que trabajan en la posición, y luego dividir esa suma por el número de personas que trabajan en esa posición. El número es el salario percibido "medio".

II. INTRODUCCIÓN

El Informe de Recursos Humanos del Sector Público Descentralizado (SPD) se realiza en cumplimiento de las atribuciones de la Dirección General de Instituciones Descentralizadas (DGID) establecidas en el artículo No.47 de la Ley Orgánica de Presupuesto (Decreto Legislativo No.83-2004), así como lo establecido en el artículo N°123 de las Normas (Disposiciones) de Ejecución del Presupuesto de Ingresos y Gastos para el Ejercicio Fiscal 2021 (Decreto N°182-2020).

La principal fuente de información son los datos proporcionados por las 36 instituciones que conforman el Sector Público Descentralizado (en el formato de Relación de Personal) agrupadas en siete sectores según su funcionalidad y objeto de creación.

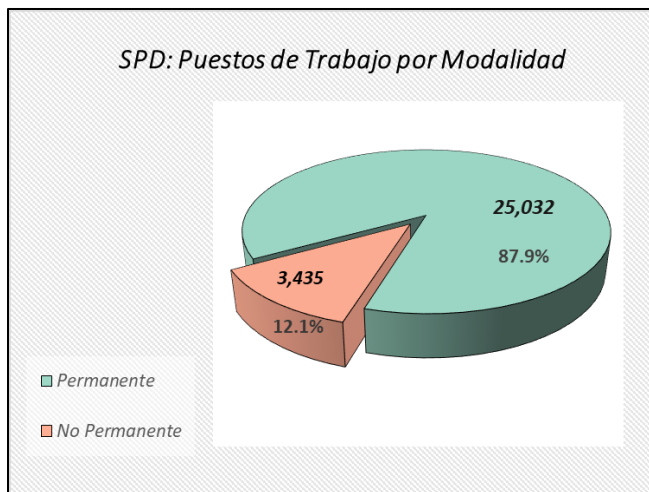
El propósito fundamental es profundizar en la búsqueda de la transparencia de la función pública y difundir estadísticas relevantes y oportunas en relación al Recurso Humano del Sector Público Descentralizado en el Ejercicio Fiscal 2021.

En el mismo se detalla el total de puestos de trabajo del personal que labora en el Sector Público Descentralizado. Se excluye de este Informe el recurso humano de las municipalidades. No incluye asignaciones variables como asignación de antigüedad, horas extraordinarias, entre otras.

RECURSO HUMANO DEL SECTOR PÚBLICO DESCENTRALIZADO (SPD) AL 30 DE JUNIO DEL 2021

III. PUESTOS DE TRABAJO EN DEL SPD

Al 30 de junio del 2021 el Sector Público Descentralizado reporta 28,467 puestos de trabajo, de las cuales 25,032 son empleados con modalidad permanente, categoría que representa el 87.9% del total de puestos; el 12.1% restante de los puestos de trabajo (3,435) es representada por la modalidad no permanentes, de los cuales; el 10.1% corresponde a empleados por contrato (2,876 puestos de trabajo), contratos especiales el 1.3% (369 puestos de trabajo), servicios profesionales un 0.5% (136 puestos de trabajo) y 54 puestos de trabajo en categoría por jornal (0.2%).



En relación a las cifras obtenidas a junio 2020 (29,225 plazas) contrastado con los datos actuales, se registra una reducción neta de 758 puestos de trabajo, variación que representa un 2.6%, la cual se refleja en la modalidad de permanentes (con acuerdo) y en la mayoría de las modalidades temporales (contratos especiales y por jornal) que en

SECTOR PÚBLICO DESCENTRALIZADO (SPD)

PLAZAS

JUNIO 2020 - JUNIO 2021

En cantidades

Concepto	Empleados		Variación	
	A Junio 2020	A Junio 2021	Absoluta	Relativa
Permanente	26,065	25,032	-1,033	-4.0%
Contrato	2,576	2,876	300	11.6%
Jornal	59	54	-5	-8.5%
Subtotal	28,700	27,962	-738	-2.6%
Contratos Especiales	400	369	-31	-7.8%
Servicios Profesionales	125	136	11	8.8%
Subtotal	525	505	-20	-3.8%
TOTAL	29,225	28,467	-758	-2.6%

Fuente: SPD

total registran una disminución de 1,069 puestos de trabajo (en relación a junio 2020). Por otra parte, la modalidad por contrato y empleados con contratos de servicios profesionales (empleados temporales) registra el incremento de 311 nuevas plazas laborales, movimientos que se cuantifican en el cuadro No. 1:

Variaciones en Plazas por Modalidad (junio 2020/2021)

AUMENTOS		DISMINUCIONES	
PLAZAS	MODALIDAD	PLAZAS	MODALIDAD
300	Empleados por Contrato	1,033	Empleados Permanentes (Con Acuerdo)
11	Empleados con Contratos de Servicios Profesionales	31	Empleados con Contratos Especiales por Servicios
		5	Empleados por Jornal

Cuadro No. 1 fuente propia

Al mes de junio 2021 las instituciones que reportan el mayor número de puestos de trabajo se detallan en el cuadro N°2 (agrupadas representan el 72.1% del total de plazas registradas en el período evaluado, correspondiente a un total de 20,525 empleados), situación que obedece principalmente al requerimiento de personal según el número de regionales en el país, como también el logro de objetivos en la prestación de servicios y niveles de venta de bienes. Por otra parte, y en contraste a lo expresado anteriormente, las instituciones que muestran menor número de puestos de trabajo son CONAPREV (19) y CONDEPAH (16), instituciones dedicadas al área social y el deporte respectivamente.

Instituciones que registran mayor número de plazas.

Institución		Puestos de trabajo
1	IHSS	6,588
2	UNAH	5,913
3	ENEE	2,223
4	HONDUTEL	2,095
5	SANAA	1,272
6	BCH	1,245
7	INFOP	1,189

Cuadro No. 2

IV. SALARIOS PAGADOS EN EL SPD

Al finalizar el segundo trimestre 2021 se pagó en concepto de salarios la cantidad de L.4,783.4 millones, que en comparación a junio 2020 (que erogó un monto de L.4,640.9 millones por concepto de sueldos y salarios) refleja un incremento neto de L.142.5 millones, debido principalmente a la aplicación de la cláusula salarial estipulada en los contratos colectivos. La mayor parte de incrementos salariales registrados corresponden a monto de salarios pagados en la modalidad de permanentes, que representa un aumento de L.149.3 millones, seguido por la modalidad de contratos especiales (personal temporal) con un incremento de L.4.1 millones, las demás modalidades de la categoría temporal (contratos, por jornal y servicios profesionales) que en conjunto registran una disminución global de L.10.9 millones.

De la cifra total erogada por concepto de salarios el 93.1% pertenece al personal permanente / con acuerdo (L.4,452.7 millones), y el 6.9% restante lo conforman salarios pagados a empleados en la modalidad de no

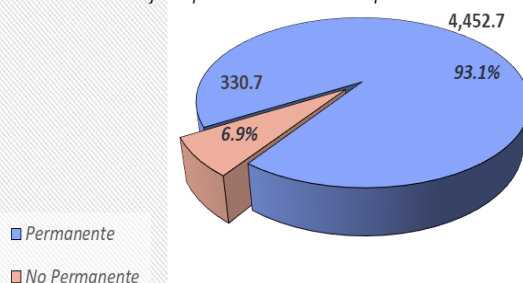
SECTOR PÚBLICO DESCENTRALIZADO (SPD) SUELDOS PAGADOS JUNIO 2020 - JUNIO 2021 (En millones de Lempiras)

Concepto	Salarios		Variación	
	A Junio 2020	A Junio 2021	Absoluta	Relativa
Permanente	4,303.5	4,452.7	149.3	3.5%
Contrato	292.0	285.2	-6.7	-2.3%
Jornal	6.2	3.7	-2.6	-41.1%
Subtotal	4,601.6	4,741.6	140.0	3.0%
Contratos Especiales	23.5	27.6	4.1	17.6%
Servicios Profesionales	15.9	14.2	-1.7	-10.5%
Subtotal	39.3	41.8	2.5	6.3%
TOTAL	4,640.9	4,783.4	142.5	3.1%

Fuente: SPD

SPD: Salarios pagados por modalidad

Cifras expresadas en millones de lempiras



permanentes con un monto de L.330.7 millones (por contrato, jornal, contratos especiales y servicios profesionales).

Instituciones que registran mayor pago de salarios.

Institución	Salarios en Millones de Lempiras
1 UNAH	1,203.4
2 IHSS	1,081.2
3 ENEE	414.2
4 BCH	296.5
5 HONDUTEL	261.8
6 INFOP	207.2
7 UPNFM	192.8

Cuadro No. 3

Las Instituciones que registran el mayor monto en concepto de pago de salarios se detalla en el cuadro N°3, agrupadas representan el 76.5% (L.3,657.2 millones) del monto global de salarios pagados en el SPD (L.4,783.4 millones), de las cuales sobresale la UNAH que al mes de junio 2021 erogó la cantidad de L.1,203.4 millones por concepto de salarios (cifra proyectada, debido a que la institución no presentó información al mes de junio 2021), correspondiente a una planta laboral de 5,913 empleados, seguido del IHSS con una cantidad erogada en sueldos y salarios de L.1,081.2 millones, lo cual es consistente con el pago a personal médico y de enfermería contratado adicionalmente para la atención de personas afectadas por el COVID-19.

V. SALARIOS PROMEDIOS

Considerando como base las cifras acumuladas al cierre del segundo trimestre 2021 (enero - junio) el salario promedio mensual de un empleado del SPD es de L.28,005.6, sobresaliendo el salario de un empleado permanente con un promedio de L.29,646.7. El salario promedio de un empleado en la modalidad de no permanente (jornal, contrato/especiales y servicios profesionales) asciende a L.16,045.8, no obstante, en esta última modalidad los empleados que brindan servicios profesionales son los mejor remunerados con un salario promedio mensual de L.17,410.7.

SECTOR PÚBLICO DESCENTRALIZADO (SPD) SALARIOS SEGÚN MODALIDAD DE CONTRATACIÓN

(Cifras en Lempiras)

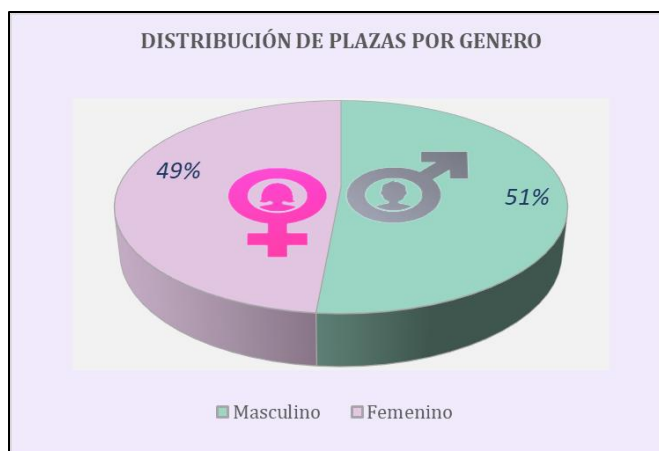
Salario Promedio Mensual a Junio 2021	
Permanente	29,646.7
No Permanente	16,045.8
Contrato	16,530.1
Jornal	11,294.7
Contratos Especiales	12,462.9
Servicios Profesionales	17,410.7
TOTAL	28,005.6

Fuente: SPD

VI. DISTRIBUCIÓN POR GÉNERO EN EL SPD



En forma global los empleados del SPD del género masculino representan el 51% (correspondiente a 14,648 puestos de trabajo), y el 49% restante al género femenino (13,819 puestos de trabajo).



Del total de los puestos de trabajo, para la modalidad permanentes reportadas por el SPD al mes de junio 2021, el 52% (13,083) corresponden al género masculino y el 48% restante (11,949) al género femenino. La relación por género en las modalidades no permanentes se situó en un 45.6% para el personal masculino (1,565 puestos de trabajo) y 54.4% para el personal femenino (1,870 puestos de trabajo).

SECTOR PÚBLICO DESCENTRALIZADO (SPD)
PERSONAL Y SUELDOS PAGADOS SEGÚN GÉNERO
A Junio 2021

(Salarios en millones de Lempiras)

Concepto	Género Masculino		Género Femenino		Total		% Masculino		% Femenino	
	Plazas	Sueldos	Plazas	Sueldos	Plazas	Sueldos	Plazas	Sueldos	Plazas	Sueldos
Permanente	13,083	2,326.2	11,949	2,126.5	25,032	4,452.7	52%	52%	48%	48%
Contrato	1,303	131.0	1,573	154.2	2,876	285.2	45%	46%	55%	54%
Jornales / Contratos Especiales / Servicios Personales	262	23.7	297	21.7	559	45.5	47%	52%	53%	48%
TOTAL	14,648	2,481.0	13,819	2,302.4	28,467	4,783.4	51%	52%	49%	48%

Fuente: SPD

Al 30 de junio 2021, los salarios de empleados del género masculino en la modalidad de permanentes, totalizó en L.2,326.2 millones, representando el 52% del monto pagado para esa categoría. Por otra parte, los salarios pagados a empleadas del género femenino en el SPD (bajo la misma modalidad) ascienden a L.2,126.5 millones correspondiente a un 48%.

La distribución salarial por género en las modalidades de no permanentes, reportan una relación de 46.8% para personal masculino (con un monto de L.154.8 millones) y de un 53.2% para personal femenino (con una ejecución de L.175.9 millones por concepto de salarios).

En relación al sueldo promedio mensual por género en la categoría de permanentes, el del personal masculino fue de L.29,633.5 y L.29,661.2 al femenino. Por otra parte, el sueldo promedio mensual en la categoría de “no permanentes” por género, asciende a L.15,932.4 al personal masculino y L.14,262.8 femenino, manteniendo una representación en promedio casi equitativa en dichas modalidades para ambos géneros.

SECTOR PÚBLICO DESCENTRALIZADO (SPD)
SALARIOS SEGÚN GÉNERO

(Cifras en Lempiras)

Salario Promedio Mensual Junio 2021		
	M	F
Permanente	29,633.5	29,661.2
No Permanentes	15,932.4	14,262.8
Contrato	16,762.5	16,337.6
Jornales / Contratos Especiales / Servicios Personales	15,102.2	12,187.9
TOTAL	28,228.7	27,769.1

Fuente: SPD

VII. INSTITUCIONES DEL SPD CON CONTRATO COLECTIVO

Las Instituciones que están sindicalizadas y que cuentan con Contrato Colectivo vigente en el SPD está conformado por un grupo de 20 Instituciones, representando el 55.6% de las 36 Instituciones que conforman el SPD, las cuales se detallan en el siguiente cuadro:

INSTITUCIONES DEL SPD SINDICALIZADAS CON CONTRATO COLECTIVO		
SECTOR FINANCIERO		
1	BANCO CENTRAL DE HONDURAS	BCH
SECTOR DEPORTES		
2	COMISIÓN NACIONAL PRO-INSTALACIONES DEPORTIVAS Y MEJORAMIENTO DEL DEPORTE	CONAPID
SECTOR EDUCACIÓN		
3	INSTITUTO NACIONAL DE FORMACIÓN PROFESIONAL	INFOP
4	UNIVERSIDAD NACIONAL DE CIENCIAS FORESTALES	UNACIFOR
5	UNIVERSIDAD NACIONAL AUTÓNOMA DE HONDURAS	UNAH
6	UNIVERSIDAD PEDAGÓGICA NACIONAL FRANCISCO MORAZÁN	UPNFM
7	UNIVERSIDAD NACIONAL DE AGRICULTURA	UNAG
SECTOR SOCIAL		
8	PATRONATO NACIONAL DE LA INFANCIA	PANI
SECTOR PREVISIÓN SOCIAL		
9	INSTITUTO HONDUREÑO DE SEGURIDAD SOCIAL	IHSS
10	INSTITUTO NACIONAL DE JUBILACIONES Y PENSIONES DE LOS EMPLEADOS Y FUNCIONARIOS DEL PODER EJECUTIVO	INJUPEMP
11	INSTITUTO NACIONAL DE PREVISIÓN DEL MAGISTERIO	INPREMA
SECTOR PRODUCCIÓN & SERVICIOS / EMPRESAS PÚBLICAS		
12	EMPRESA NACIONAL DE ENERGÍA ELÉCTRICA	ENEE
13	EMPRESA HONDUREÑA DE TELECOMUNICACIONES	HONDUTEL
14	EMPRESA NACIONAL PORTUARIA	ENP
15	SERVICIO AUTÓNOMO NACIONAL DE ACUEDUCTOS Y ALCANTARILLADOS	SANAA
16	SUPLIDORA NACIONAL DE PRODUCTOS BÁSICOS	BANASUPRO
17	EMPRESA DE CORREOS DE HONDURAS	HONDUCOR
SECTOR ECONÓMICO & SERVICIOS		
18	INSTITUTO NACIONAL AGRARIO	INA
19	INSTITUTO HONDUREÑO DE ANTROPOLOGÍA E HISTORIA	IHAH
20	INSTITUTO NACIONAL DE ESTADÍSTICAS	INE

Es importante mencionar que en el proceso de negociación de contratos colectivos (que por lo general tienen una vigencia aproximada de 2 años), en las Clausulas Económicas se establecen beneficios salariales adicionales, así como pago de bonificaciones periódicas, los cuales tienen un impacto directo a las finanzas de cada una de las Instituciones sindicalizadas, lo cual dificulta el cumplimiento de la disciplina que en materia salarial establece el Gobierno anualmente en las Disposiciones Generales del Presupuesto de Ingresos y Egresos.

Los beneficios salariales adicionales adquiridos en este período 2021 por concepto de bonificaciones negociadas en Contrato Colectivo suman al mes de junio 2021 alrededor de L.146.5 millones, considerando que únicamente 9 Instituciones de 20 presentaron información al respecto.

Por otra parte, los beneficios no enmarcados en Contrato Colectivo (se considera información de las 36 Instituciones del SPD) para este período 2021 se estima en L.21.9 millones.

VIII. PAGO DE BENEFICIOS COLATERALES

Al 30 de Junio 2021 se modificó el formato de relación de personal (elaborado por el personal de la DGID) con el fin de poder cuantificar todos aquellos beneficios (colaterales) que también son remunerados pero que no pertenecen al pago de Sueldos y Salarios, tales como pago de bonos y horas extras, a Junio 2021 bajo este concepto se ejecutó la cantidad de L.743.5 millones, cifra que al ser comparada con la ejecutada a Junio de 2020 de L.1,050.7 millones se reporta una disminución de L.307.3 millones (29.2%).

IX. PUESTOS DE TRABAJO Y SALARIOS DISTRIBUIDOS POR SECTOR

Las instituciones que conforman el SPD han sido agrupadas en siete sectores, considerando sus objetivos, características comunes y grado de afinidad, los cuales se detallan a continuación:

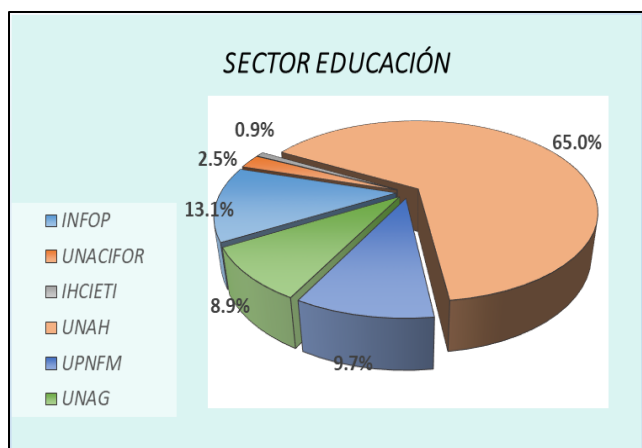
A. SECTOR EDUCACIÓN (SE)

Este sector agrupa las instituciones que desarrollan acciones de enseñanza y/o capacitación, y está compuesto por las siguientes instituciones:

Instituciones del Sector de Educación		
1	INFOP	INSTITUTO NACIONAL DE FORMACIÓN PROFESIONAL
2	UNACIFOR	UNIVERSIDAD NACIONAL DE CIENCIAS FORESTALES
3	IHCIETI	INSTITUTO HONDUREÑO DE CIENCIA TECNOLOGÍA Y LA INNOVACIÓN
4	UNAH	UNIVERSIDAD NACIONAL AUTÓNOMA DE HONDURAS
5	UPNFM	UNIVERSIDAD PEDAGÓGICA NACIONAL FRANCISCO MORAZÁN
6	UNAG	UNIVERSIDAD NACIONAL DE AGRICULTURA

Al finalizar el segundo trimestre 2021 el Sector de Educación reporta un total de 9,098 personas empleadas, que al ser comparado con la cifra de plazas de trabajo registradas a junio 2020 (10,203 empleados), refleja una disminución de 1,105 puestos de trabajo, de las cuales la UNAH sobresale con una disminución de 1,185 puestos de trabajo en relación a junio 2020, al igual que la mayoría de las Instituciones que integran el sector que en total registraron una disminución total de 1,214 plazas, a excepción de la UPNFM que registra un incremento de 109 plazas en relación a la planilla registrada a junio 2020.

En cuanto al número de personas empleadas por institución a junio 2021, la UNAH representa el 65.0% (5,913 empleados) del total de puestos de trabajo en el sector educación, seguido de INFOP con un total de 1,189 empleados (13.1%). Por otra parte, la Institución con menor número de puestos de trabajo en el SE es el IHCIETI con una planta laboral de 78 personas.



EMPLEADOS DEL SECTOR PÚBLICO DESCENTRALIZADO (SPD)
SECTOR EDUCACIÓN
COMPARATIVO JUNIO 2020 - 2021

(Salarios en Millones de Lempiras)

Institución	JUNIO 2020		JUNIO 2021		Variación			
	Empleados	Sueldos	Empleados	Sueldos	Empleados	%	Sueldos	%
INFOP	1,203	201.1	1,189	207.2	-14	-1.2%	6.1	3.1%
UNACIFOR	232	27.2	223	26.9	-9	-3.9%	-0.2	-0.9%
IHCIETI	78	11.2	78	11.6	0	0.0%	0.4	3.1%
UNAH	7,098	1,240.9	5,913	1,203.4	-1,185	-16.7%	-37.5	-3.0%
UPNFM	773	140.6	882	192.8	109	14.1%	52.2	37.1%
UNAG	819	106.7	813	106.4	-6	-0.7%	-0.3	-0.3%
Total	10,203	1,727.7	9,098	1,748.3	-1,105	-10.8%	20.6	1.2%

Fuente: SPD

SUELDOS Y SALARIOS (SE)

El pago por concepto salarial para ese sector al mes de junio 2021 totalizó en L.1,748.3 millones, reflejando un incremento neto de L.20.6 millones en comparación a la cifra registrada a junio 2020 (L.1,727.7 millones).

La Institución que reporta el mayor monto erogado por concepto de pago salarial al 30 de junio 2021 es la UNAH con un monto de L.1,203.4 millones (68.8% del SE), institución que al igual que su planta de personal también registra una disminución de L.37.5 millones en sueldos y salarios en relación a las cifras erogadas a junio 2020 (L.1,240.9 millones).

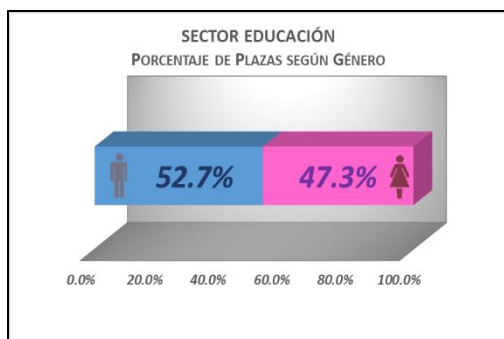
SALARIO PROMEDIO (SE)

El sueldo promedio mensual en el Sector de Educación, asciende a L.32,027.1, sobresaliendo el sueldo promedio de la UPNFM, el cual se sitúa en L.36,429.4 mensual. Por otra parte, el salario promedio más bajo lo registra UNACIFOR con L.20,106.9 mensuales.

SECTOR EDUCACIÓN SUELDO PROMEDIO JUNIO 2021

Institución	II TRIMESTRE 2021		Sueldo Promedio
	Empleados	Sueldos en Millones de LPS	
INFOP	1,189	207.2	29,050.1
UNACIFOR	223	26.9	20,106.9
IHCIETI	78	11.6	24,679.5
UNAH	5,913	1,203.4	33,920.0
UPNFM	882	192.8	36,429.4
UNAG	813	106.4	21,812.2
Total	9,098	1,748.3	32,027.1

Fuente: SPD



DISTRIBUCIÓN POR GÉNERO (SE)

Según distribución de género en este Sector el personal masculino (SE) representan el 52.7% (correspondiente a 4,798 puestos de trabajo), y el 47.3% restante al género femenino (4,300 puestos de trabajo).

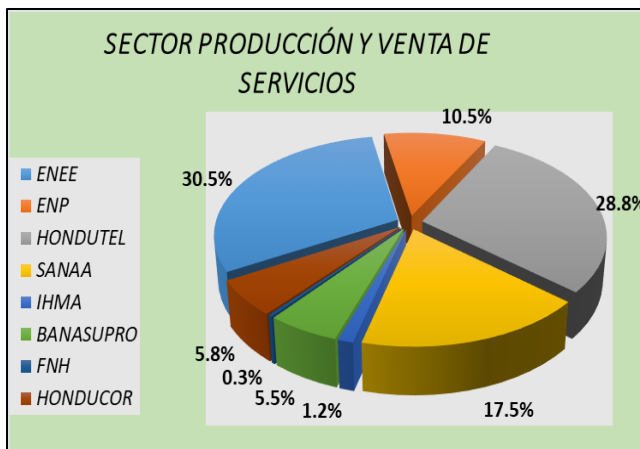
B. SECTOR PRODUCCIÓN Y VENTA DE SERVICIOS (SPYS)

Este sector está conformado por todas aquellas descentralizadas que producen u ofrecen un servicio, en tal situación la mayor parte de sus recursos proviene de las ventas obtenidas en el período. Las instituciones/empresas que lo conforman son las siguientes:

Instituciones del Sector de Producción y Venta de Servicios		
1	ENEE	EMPRESA NACIONAL DE ENERGÍA ELÉCTRICA
2	ENP	EMPRESA NACIONAL PORTUARIA
3	HONDUTEL	EMPRESA HONDUREÑA DE TELECOMUNICACIONES
4	SANAA	SERVICIO AUTÓNOMO NACIONAL DE ACUEDUCTOS Y ALCANTARILLADOS
5	IHMA	INSTITUTO HONDUREÑO DE MERCADEO AGRÍCOLA
6	BANASUPRO	SUPLIDORA NACIONAL DE PRODUCTOS BÁSICOS
7	FNH	FERROCARRIL NACIONAL DE HONDURAS
8	HONDUCOR	EMPRESA DE CORREOS DE HONDURAS

El SPYS¹ reporta un total de 7,281 personas empleadas, que al ser comparado con el registro de puestos de trabajo del período anterior de 7,871 (junio 2020), hay una disminución de 590 puestos de trabajo (7.5%)

La ENEE es la institución que reporta mayor número de empleados en el sector, y representa el 30.5% (2,223 empleados) del total sector. Esta institución, al igual que HONDUTEL y el SANAA (28.8% y 17.5% del sector, respectivamente), disponen de personal técnico numerario a nivel nacional y están encargados del mantenimiento del servicio.



EMPLEADOS DEL SECTOR PÚBLICO DESCENTRALIZADO (SPD)
SECTOR PRODUCCIÓN Y VENTA DE SERVICIOS
COMPARATIVO JUNIO 2020 - 2021

(Salarios en Millones de Lempiras)

Institución	JUNIO 2020		JUNIO 2021		Variación			
	Empleados	Sueldos	Empleados	Sueldos	Empleados	%	Sueldos	%
ENEE	2,179	385.9	2,223	414.2	44	2.0%	28.3	7.3%
ENP	774	108.3	762	117.3	-12	-1.6%	9.0	8.3%
HONDUTEL	2,333	286.2	2,095	261.8	-238	-10.2%	-24.4	-8.5%
SANAA	1,638	183.6	1,272	141.1	-366	-22.3%	-42.5	-23.2%
IHMA	81	8.2	85	9.1	4	4.9%	0.9	10.4%
BANASUPRO	409	37.4	400	36.4	-9	-2.2%	-0.9	-2.5%
FNH	28	1.3	23	1.0	-5	-17.9%	-0.3	-25.1%
HONDUCOR	429	27.3	421	34.8	-8	-1.9%	7.5	27.4%
Total	7,871	1,038.2	7,281	1,015.6	-590	-7.5%	-22.6	-2.2%

Fuente: SPD

¹ Sector Producción y Venta de Servicios

SUELDOS Y SALARIOS (SPYS)

En concepto de salarios para SPYS a junio 2021 se erogó la cantidad de L.1,015.6 millones, mostrando una disminución 2.2% (L.22.6 millones) en comparación a junio del año anterior, que registró un monto de L.1,038.2 millones en estos renglones. La institución que reporta la mayor reducción por concepto de pagos salariales es el SANAA, con una disminución de L.42.5 millones al comparar ambos períodos, por otra parte, la ENEE registra un incremento de L.28.3 millones, pasando de L.385.9 millones (junio 2020) a L. 414.2 millones a junio 2021.

SALARIO PROMEDIO (SPYS)

Al mes de junio 2021 el sueldo promedio mensual registrado en el sector de producción y venta de servicios asciende a L.23,248.2, sobresaliendo el sueldo promedio de la ENEE (institución sindicalizada), el cual se sitúa en L.31,055.1 mensual. Por otra parte, el salario promedio más bajo es el que registra FNH de L.7,163.9 mensuales, convirtiéndose este grupo de instituciones como el sector con el salario promedio más desigual.

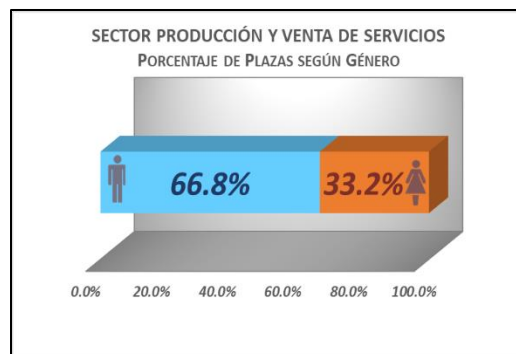
SECTOR PRODUCCIÓN Y VENTA DE SERVICIOS SUELDO PROMEDIO JUNIO 2021

Institución	II TRIMESTRE 2021		Sueldo Promedio
	Empleados	Sueldos en Millones de LPS	
ENEE	2,223	414.2	31,055.1
ENP	762	117.3	25,651.8
HONDUTEL	2,095	261.8	20,829.7
SANAA	1,272	141.1	18,482.2
IHMA	85	9.1	17,750.7
BANASUPRO	400	36.4	15,180.0
FNH	23	1.0	7,163.9
HONDUCOR	421	34.8	13,764.0
Total	7,281	1,015.6	23,248.2

Fuente: SPD

DISTRIBUCIÓN POR GÉNERO (SPYS)

Según distribución de género en este Sector el personal masculino (SPYS) representan el 66.8% (correspondiente a 4,863 puestos de trabajo), y el 33.2% restante al género femenino (2,418 puestos de trabajo), esta representación se explica debido a que en este sector se contrata personal técnico (en su mayoría del género masculino) de campo que se especializa en el trabajo físico para la distribución del servicio/producto, así como el mantenimiento permanente del mismo.



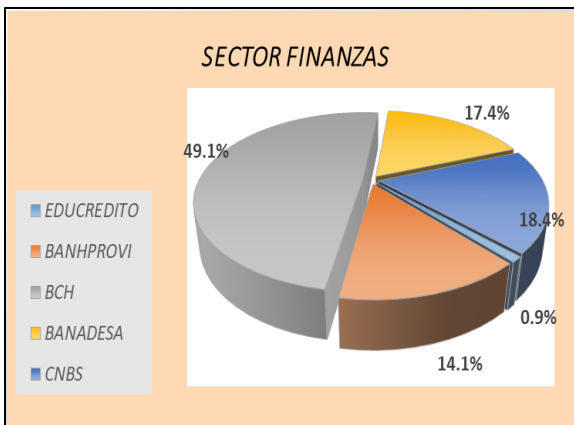
C. SECTOR FINANZAS (SF)

Este sector está conformado por todas aquellas instituciones/entidades bancarias del Sector Público Descentralizado dedicadas a realizar operaciones crediticias como

actividad central, incluyendo el Banco Central (rector de la política monetaria), las cuales se detallan en el siguiente cuadro:

Instituciones del Sector Finanzas		
1	EDUCRÉDITO	INSTITUTO DE CRÉDITO EDUCATIVO
2	BANHPROVI	BANCO HONDUREÑO PARA LA PRODUCCIÓN Y LA VIVIENDA
3	BCH	BANCO CENTRAL DE HONDURAS
4	BANADESA	BANCO NACIONAL DE DESARROLLO AGRÍCOLA
5	CNBS	COMISIÓN NACIONAL DE BANCOS Y SEGUROS

El Sector Finanzas (SF) al finalizar el período 2021, reporta 2,535 puestos de trabajo, superior en 124 puestos en relación a junio 2020 que registró 2,411. La institución que genera mayor número de puestos de trabajo es el BCH con 1,245 (49.1% del SF), que en relación al período anterior reporta un incremento de 39 empleados. La distribución de puestos de trabajo por institución en este sector se puede apreciar en la gráfica lateral.



SUELDOS Y SALARIOS (SF)

La retribución salarial en el SF² al mes de junio 2021 totalizó en L.522.6 millones, registrando un incremento del 2.3% (L.11.5 millones) en relación al mismo periodo del año anterior, que registró por este concepto un monto de L.511.1 millones. La institución que reporta el mayor monto erogado en concepto de salarios del sector es el BCH con L.296.5 millones (monto que representa el 56.7% de la cantidad reportada en el sector).

EMPLEADOS DEL SECTOR PÚBLICO DESCENTRALIZADO (SPD)

SECTOR FINANZAS

COMPARATIVO JUNIO 2020 - 2021

(Salarios en Millones de Lempiras)

Institución	JUNIO 2020		JUNIO 2021		Variación			
	Empleados	Sueldos	Empleados	Sueldos	Empleados	%	Sueldos	%
EDUCREDITO	23	2.2	24	2.2	1	4.3%	0.0	1.2%
BANHPROVI	283	61.0	358	74.1	75	26.5%	13.1	21.4%
BCH	1,206	299.0	1,245	296.5	39	3.2%	-2.5	-0.8%
BANADESA	436	39.1	442	39.6	6	1.4%	0.5	1.4%
CNBS	463	109.8	466	110.2	3	0.6%	0.4	0.4%
Total	2,411	511.1	2,535	522.6	124	5.1%	11.5	2.3%

Fuente: SPD

² Sector Finanzas.

SALARIO PROMEDIO (SF)

En relación al sueldo promedio mensual en el Sector Finanzas, este se ubica en L.34,359.1, siendo el más alto de todos los demás sectores, sobresaliendo el sueldo promedio del BCH, el cual registra en promedio un salario de L.39,688.2 mensual, seguido por el salario promedio de la CNBS (L. 39,413.4 mensuales). Por otra parte, el salario promedio más bajo es el que registra BANADESA de L.14,946.4 mensuales.

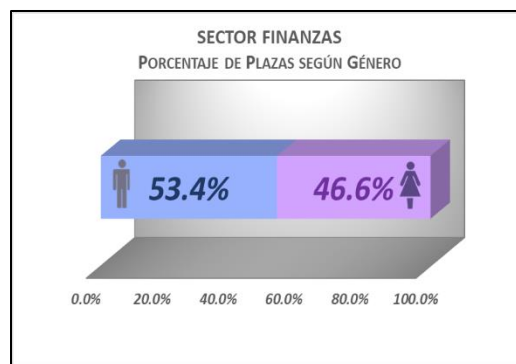
SECTOR FINANZAS SUELDO PROMEDIO JUNIO 2021

Institución	II TRIMESTRE 2021		Sueldo Promedio
	Empleados	Sueldos en Millones de LPS	
EDUCREDITO	24	2.2	15,468.5
BANHPROVI	358	74.1	34,481.7
BCH	1,245	296.5	39,688.2
BANADESA	442	39.6	14,946.4
CNBS	466	110.2	39,413.4
Total	2,535	522.6	34,359.1

Fuente: SPD

DISTRIBUCIÓN POR GÉNERO (SF)

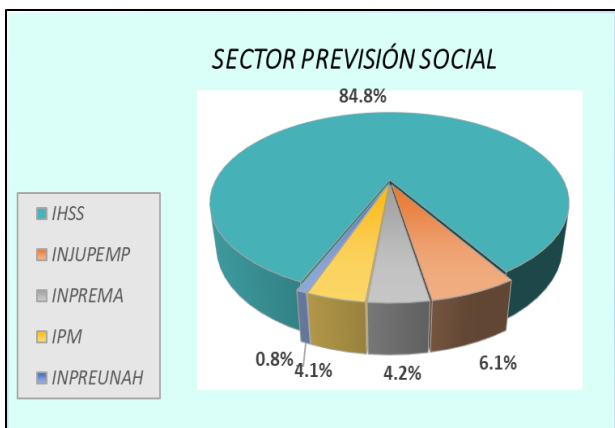
Según distribución de género en este Sector el personal masculino (SF) está representado en un 53.4% (correspondiente a 1,354 puestos de trabajo), y el 46.6% restante al género femenino (1,181 puestos de trabajo).



D. SECTOR PREVISIÓN SOCIAL (SPS)

La actividad central en este sector es la transmisión de pagos y pensiones, pasividades, retiros, y todo lo relacionado con la atención del sector de pensionados, las instituciones que lo conforman son las siguientes:

Instituciones del Sector de Previsión Social		
1	IHSS	INSTITUTO HONDUREÑO DE SEGURIDAD SOCIAL
2	INJUPEMP	INSTITUTO NACIONAL DE JUBILACIONES Y PENSIONES DE LOS EMPLEADOS Y FUNCIONARIOS DEL PODER EJECUTIVO
3	INPREMA	INSTITUTO NACIONAL DE PREVISIÓN DEL MAGISTERIO
4	IPM	INSTITUTO DE PREVISIÓN MILITAR
5	INPREUNAH	INSTITUTO DE PREVISIÓN SOCIAL DE LOS EMPLEADOS DE LA UNIVERSIDAD NACIONAL AUTÓNOMA DE HONDURAS



El Sector de Previsión Social a junio 2021 reporta 7,769 puestos de trabajo, registrando un incremento de 730 empleados (10.4%) en relación a la cifra registrada a junio 2020 (7,039 puestos de trabajo), este incremento se concentra en el IHSS.

El IHSS es la institución que recoge el mayor número de puestos de trabajo en el sector con 6,588 (84.8% del total de puestos en el sector), lo cual es

congruente con la dimensión de la institución, ya que aparte de brindar servicios de previsión social (aplicable a personas aportantes del sector privado en el régimen de invalidez, vejez y muerte) también proporciona servicios de salud, considerando en este componente el personal suficiente para atender también a pacientes contagiados por el COVID-19 (enfermedad/pandemia que ha puesto en crisis el sistema sanitario a nivel nacional y global).

**EMPLEADOS DEL SECTOR PÚBLICO DESCENTRALIZADO (SPD)
SECTOR PREVISIÓN SOCIAL
COMPARATIVO JUNIO 2020 - 2021**

(Salarios en Millones de Lempiras)

Institución	JUNIO 2020		JUNIO 2021		Variación			
	Empleados	Sueldos	Empleados	Sueldos	Empleados	%	Sueldos	%
IHSS	5,859	973.7	6,588	1,081.2	729	12.4%	107.5	11.0%
INJUPEMP	475	75.3	476	79.3	1	0.2%	4.0	5.3%
INPREMA	330	51.9	328	67.2	-2	-0.6%	15.3	29.5%
IPM	326	43.2	319	47.9	-7	-2.1%	4.7	10.9%
INPREUNAH	49	3.4	58	7.3	9	18.4%	3.9	114.7%
Total	7,039	1,147.5	7,769	1,283.0	730	10.4%	135.5	11.8%

Fuente: SPD

SUELDOS Y SALARIOS (SPS)

En concepto de salarios al mes de junio 2021 se pagaron L.1,283.0 millones, monto que se incrementó en L.135.5 millones en comparación a la cifra registrada a junio 2020 (L.1,147.5 millones). La institución que reporta el mayor monto por concepto de pago de salarios es el IHSS con un monto ejecutado de L.1,081.2 millones (el 84.3% del sector, porcentaje que es congruente con la cantidad de puestos de trabajo), seguido de INJUPEMP con un monto de L.79.3 millones.

SALARIO PROMEDIO (SPS)

SECTOR PREVISIÓN SOCIAL SUELDO PROMEDIO JUNIO 2021

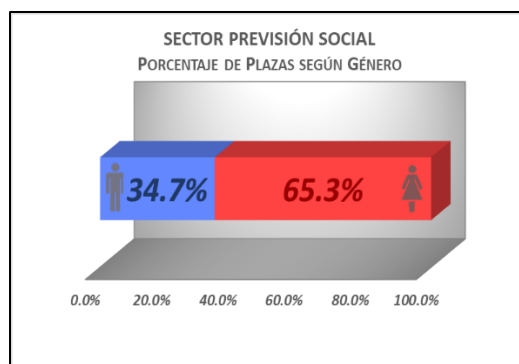
Institución	II TRIMESTRE 2021		Sueldo Promedio
	Empleados	Sueldos en Millones de LPS	
IHSS	6,588	1,081.2	27,353.1
INJUPEMP	476	79.3	27,772.0
INPREMA	328	67.2	34,159.9
IPM	319	47.9	25,040.7
INPREUNAH	58	7.3	21,042.2
Total	7,769	1,283.0	27,524.0

Fuente: SPD

En relación al sueldo promedio mensual en el sector de previsión social, este asciende a L.27,524.0, sobresaliendo el sueldo promedio del INPREMA, el cual se sitúa en L.34,159.9 mensual. Por otra parte, el salario promedio más bajo es el que registra el INPREUNAH de L.21,042.2 mensuales. En general este sector es el que registra sueldos promedios similares (a excepción de INPREMA).

DISTRIBUCIÓN POR GÉNERO (SPS)

Según distribución de género en este Sector (SPS) el personal femenino representa el 65.3% (correspondiente a 5,075 puestos de trabajo), y el 34.7% restante al género masculino (2,694 puestos de trabajo), siendo este sector el que tienen mayor representación femenina en puestos de trabajo.



E. SECTOR ECONÓMICO Y SERVICIOS (SES)

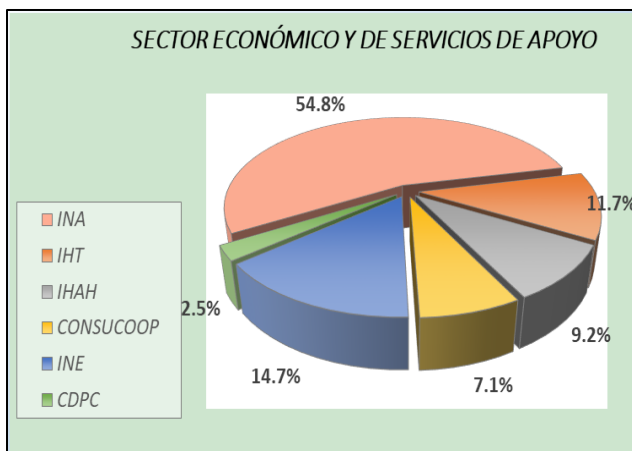
Este sector se relaciona con el emprendimiento de actividades que en forma directa o indirecta promueven el desarrollo de distintas actividades económicas, patrimonio cultural o natural del país. Las instituciones descentralizadas que lo componen son las siguientes:

Instituciones del Sector Económico y de Servicios de Apoyo		
1	INA	INSTITUTO NACIONAL AGRARIO
2	IHT	INSTITUTO HONDUREÑO DE TURISMO
3	IHAH	INSTITUTO HONDUREÑO DE ANTROPOLOGÍA E HISTORIA
4	CONSUCOOP	CONSEJO NACIONAL SUPERVISOR DE COOPERATIVAS
5	INE	INSTITUTO NACIONAL DE ESTADÍSTICAS
6	CDPC	COMISIÓN PARA LA DEFENSA Y LA PROMOCIÓN DE LA COMPETENCIA

El Sector Económico y de Servicios de Apoyo (SES) a junio 2021 reporta 1,305 puestos de trabajo, registro que experimenta un incremento de 33 puestos de trabajo (2.6%) en relación al número de personas reportadas en el sector al mes de junio 2020 (1,272

empleados). La institución que genera mayor número de puestos de trabajo es el INA con 715 (54.8%), debido en gran parte por el manejo de la Política Agraria del país y la asistencia técnica a las familias campesinas.

El IHAH y el INA son las instituciones con mayor variación de puestos de trabajo en este segundo período trimestral 2021, ambas mostrando una planta laboral inferior en 6 plazas de trabajo en relación a las registradas a junio 2020 (126 y 721 plazas de trabajo respectivamente), detalle mostrado en el cuadro siguiente.



EMPLEADOS DEL SECTOR PÚBLICO DESCENTRALIZADO (SPD)
SECTOR ECONÓMICO Y SERVICIOS DE APOYO
COMPARATIVO JUNIO 2020 - 2021

(Salarios en Millones de Lempiras)

Institución	JUNIO 2020		JUNIO 2021		Variación			
	Empleados	Sueldos	Empleados	Sueldos	Empleados	%	Sueldos	%
INA	721	80.1	715	83.5	-6	-0.8%	3.4	4.2%
IHT	149	20.7	152	20.5	3	2.0%	-0.2	-1.2%
IHAH	126	15.0	120	11.5	-6	-4.8%	-3.5	-23.6%
CONSUCOOP	91	12.5	93	6.7	2	2.2%	-5.8	-46.3%
INE	149	19.8	192	20.9	43	28.9%	1.1	5.3%
CDPC	36	9.6	33	8.4	-3	-8.3%	-1.2	-12.2%
Total	1,272	157.7	1,305	151.4	33	2.6%	-6.3	-4.0%

Fuente: SPD

SUELDOS Y SALARIOS

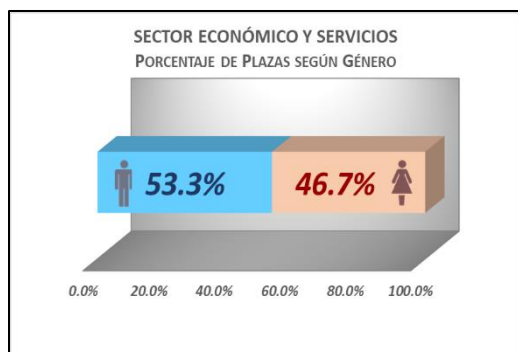
En concepto de salarios se pagaron L.151.4 millones al mes de junio 2021, monto que decreció en L.6.3 millones (alrededor del 4.0%) al erogado por el mismo concepto a junio 2020 que totalizó en L.157.7 millones. La mayor parte de esta variación corresponde a montos salariales pagados al personal de CONSUCOOP, IHAH, CDPC y IHT, por otra parte, el INA y el INE registran un incremento neto de L.4.5 millones bajo este concepto.

SALARIO PROMEDIO (SES)

En relación al sueldo promedio mensual en el sector económico y servicios de apoyo, asciende a L.19,335.0, sobresaliendo el sueldo promedio de CDPC, el cual se sitúa en L.42,547.1 mensual, muy por encima de los salarios promedio registrados en el SPD.

Por otra parte, el salario promedio más bajo en este sector es el que registra CONSUCOOP de L.12,022.6 mensuales.

DISTRIBUCIÓN POR GÉNERO (SES)



SECTOR ECONÓMICO Y SERVICIOS DE APOYO SUELDO PROMEDIO JUNIO 2021

Institución	II TRIMESTRE 2021		Sueldo Promedio
	Empleados	Sueldos en Millones de LPS	
INA	715	83.5	19,458.3
IHT	152	20.5	22,433.9
IHAH	120	11.5	15,915.9
CONSUCOOP	93	6.7	12,022.6
INE	192	20.9	18,111.6
CDPC	33	8.4	42,547.1
Total	1,305	151.4	19,335.0

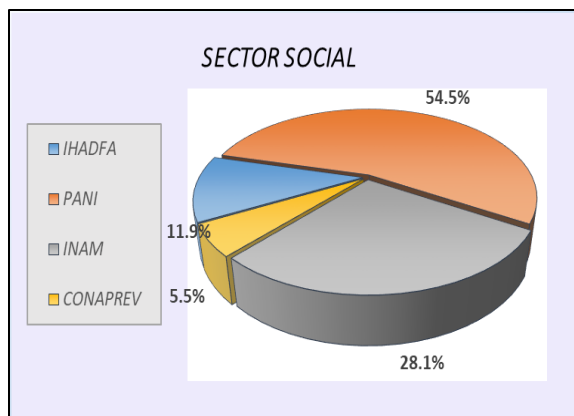
Fuente: SPD

Según distribución de género en este Sector el personal masculino (SES) representan el 53.3% (correspondiente a 695 puestos de trabajo), y el 46.7% restante al género femenino (610 puestos de trabajo).

F. SECTOR SOCIAL (SS)

Este sector está conformado por todas aquellas entidades descentralizadas que desarrollan acciones de protección y apoyo a la familia (de bienestar social en general). Las instituciones que lo componen se detallan en el cuadro.

Instituciones del Sector Social		
1	IHADFA	INSTITUTO HONDUREÑO PARA LA PREVENCIÓN DEL ALCOHOLISMO, DROGADICCIÓN Y FARMACODEPENDENCIA
2	PANI	PATRONATO NACIONAL DE LA INFANCIA
3	INAM	INSTITUTO NACIONAL DE LA MUJER
4	CONAPREV	COMITÉ NACIONAL DE PREVENCIÓN CONTRA LA TORTURA, TRATOS CRUELES INHUMANOS O DEGRADANTES



El Sector Social a junio 2021 reporta 345 puestos de trabajo, aumentando en 49 puestos de trabajo en relación al mismo período del año anterior que reportó una planta de 296 empleados en el sector. La institución con mayor número de empleados en el sector es el PANI con una planilla de 188 empleados (permanentes y de contrato), esta institución representa el 54.5% del total de empleados en el sector.

El IHADFA es la única institución que reporta disminución en puestos de trabajo al mes de junio 2021 con 6 plazas menos que en junio del año anterior (pasando de 47 plazas en junio 2020 a 41 a junio 2021).

EMPLEADOS DEL SECTOR PÚBLICO DESCENTRALIZADO (SPD)

SECTOR SOCIAL

COMPARATIVO JUNIO 2020 - 2021

(Salarios en Millones de Lempiras)

Institución	JUNIO 2020		JUNIO 2021		Variación			
	Empleados	Sueldos	Empleados	Sueldos	Empleados	%	Sueldos	%
IHADFA	47	5.1	41	5.2	-6	-12.8%	0.1	2.4%
PANI	182	28.4	188	29.3	6	3.3%	0.9	3.1%
INAM	51	9.5	97	11.6	46	90.2%	2.1	22.2%
CONAPREV	16	2.1	19	2.6	3	18.8%	0.5	26.2%
Total	296	45.0	345	48.7	49	16.6%	3.7	8.1%

Fuente: SPD

SUELDOS Y SALARIOS

En concepto de salarios este sector erogó L.48.7 millones al mes de junio 2021, reflejando un incremento de L.3.7 millones (8.1%), al contrastarlo con la cifra al mes de junio 2020 (L.45.0 millones). Todas las Instituciones que conforman este sector, registran incrementos al mes de junio 2021 por concepto de sueldos y salarios, sobresaliendo el INAM con un incremento en esta variable de L.2.1 millones al comparar ambos períodos.

SECTOR SOCIAL

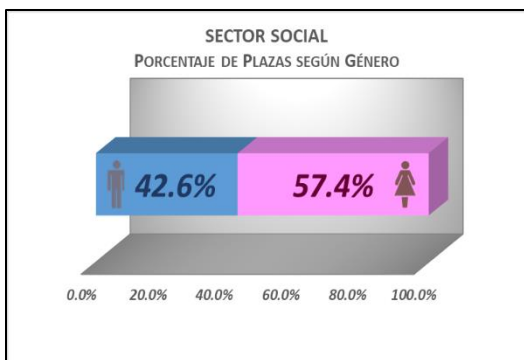
SUELDO PROMEDIO JUNIO 2021

Institución	II TRIMESTRE 2021		Sueldo Promedio
	Empleados	Sueldos en Millones de LPS	
IHADFA	41	5.2	21,227.4
PANI	188	29.3	25,934.0
INAM	97	11.6	19,944.8
CONAPREV	19	2.6	22,784.8
Total	345	48.7	23,517.3

Fuente: SPD

SALARIO PROMEDIO (SS)

El sueldo promedio mensual en el sector social, se estima en L.23,517.3, sobresaliendo el sueldo promedio pagado por el PANI, el cual se sitúa en L.25,943.0 mensual, única institución sindicalizada en este sector, por otra parte, el salario promedio más bajo es el que registra el INAM que paga aproximadamente un salario promedio de L.19,944.8 mensuales.



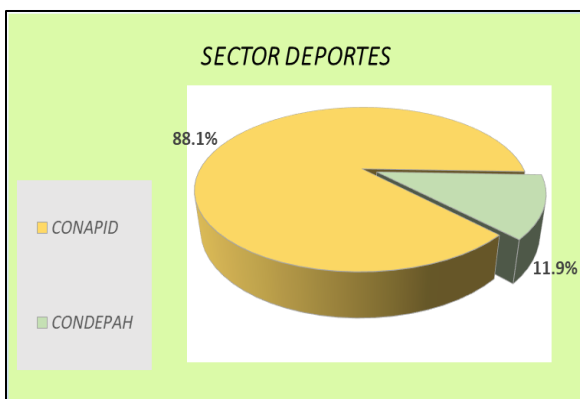
DISTRIBUCIÓN POR GÉNERO (SS)

Según distribución de género en este Sector el personal masculino (SS) está representado en un 42.6% (correspondiente a 147 puestos de trabajo), y el 57.4% restante al género femenino (198 puestos de trabajo), siendo este otro sector con bastante representación del género femenino.

G. SECTOR DEPORTES (SD)

Este sector agrupa las instituciones descentralizadas que emprenden acciones para el desarrollo y promoción del deporte, así como la construcción de instalaciones para el mismo fin, y está compuesto por las siguientes instituciones:

Instituciones del Sector de Deporte		
1	CONAPID	COMISIÓN NACIONAL PRO-INSTALACIONES DEPORTIVAS Y MEJORAMIENTO DEL DEPORTE
2	CONDEPAH	CONFEDERACIÓN DEPORTIVA AUTÓNOMA DE HONDURAS



El Sector Deporte al finalizar el mes de junio 2021 reporta una planta de 134 puestos de trabajo, reportando un incremento de 1 nuevo puesto de trabajo en relación a junio 2020 que reportó 133 puestos de trabajo, en este último sector CONAPID sobresale en el número total de plazas, reportando el 88.1% del sector (118 empleados).

EMPLEADOS DEL SECTOR PÚBLICO DESCENTRALIZADO (SPD)

SECTOR DEPORTES

COMPARATIVO JUNIO 2020 - 2021

(Salarios en Millones de Lempiras)

Institución	JUNIO 2020		JUNIO 2021		Variación			
	Empleados	Sueldos	Empleados	Sueldos	Empleados	%	Sueldos	%
CONAPID	118	12.5	118	12.5	0	0.0%	0.0	0.0%
CONDEPAH	15	1.2	16	1.3	1	6.7%	0.1	10.2%
Total	133	13.7	134	13.8	1	0.8%	0.1	0.9%

Fuente: SPD

SUELDOS Y SALARIOS (SD)

En concepto de salarios el sector deportes erogó la cantidad de L.13.8 millones, cifra que es superior en L.0.1 millones al monto erogado por concepto de sueldos y salarios al mes de junio 2020. CONAPID es la institución que registra el mayor pago salarial con L.12.5 millones, similar a la cifra registrada a junio 2020.

SECTOR DEPORTES SUELDO PROMEDIO JUNIO 2021

Institución	II TRIMESTRE 2021		Sueldo Promedio
	Empleados	Sueldos en Millones de LPS	
CONAPID	118	12.5	17,655.4
CONDEPAH	16	1.3	13,656.3
Total	134	13.8	17,177.9

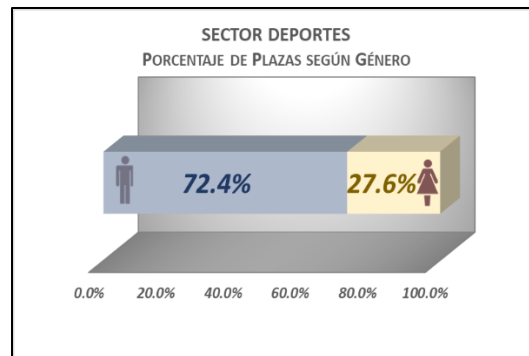
Fuente: SPD

SALARIO PROMEDIO (SD)

En relación al sueldo promedio mensual en el sector deporte registra un salario de L.17,177.9 mensual, sobresaliendo el sueldo promedio pagado por CONAPID, el cual se sitúa en L.17,655.4 mensual.

DISTRIBUCIÓN POR GÉNERO (SD)

Según distribución de género en este Sector el personal masculino (SD) representan el 72.4% (correspondiente a 97 puestos de trabajo), y el 27.6% restante al género femenino (37 puestos de trabajo), siendo este sector el que registra mayor representación masculina en puestos de trabajo.



X. CONCLUSIONES Y RECOMENDACIONES

CONCLUSIONES

- El número de puestos de trabajo en el Sector Público Descentralizado totalizó en 28,467 puestos. En relación a junio del año anterior (2020) registra una disminución de 758 plazas de trabajo. A nivel salarial el pago por este concepto totalizó en L.4,783.4 millones, superior en L.142.5 millones en relación al monto registrado a junio 2020 (L.4,640.9 millones).
- El sueldo promedio del SPD a junio 2021 es de L.28,005.6 mensual, y a nivel de categorías un empleado permanente del SPD devenga en promedio L.29,646.7 y en la modalidad de no permanente (jornal, contrato/especiales y servicios profesionales) un empleado gana un salario promedio mensual de L.16,045.8.
- La población femenina representa el 49% del total de puestos de trabajo del sector y absorbe el 48% de la planilla pagada. El sueldo promedio mensual de los hombres fue de L.28,228.7, ligeramente superior en comparación al sueldo promedio de las mujeres de L.27,769.1 mensuales.
- Según reportes al mes de junio 2021, el personal permanente del SPD disminuyó en un 4.0% (1,033 plazas) comparado con los registros a junio 2020, por otra parte, el personal no permanente registra un incremento neto del 8.7%, es decir 275 puestos de trabajo.
- A pesar de que la ejecución de metas institucionales del SPD se ha visto afectada por la crisis generada por la pandemia del COVID-19, las políticas gubernamentales relacionadas con RRHH han sido de preservar las plazas de trabajo, apoyadas de herramientas tecnológicas (teletrabajo) para evitar contagios en lugares de trabajo.

RECOMENDACIONES

- A efectos de dar cumplimiento a la normativa vigente, es importante que las instituciones que conforman el SPD remitan información en tiempo y forma. Para la consolidación del presente Informe se requiere información de recursos humanos (en forma física y digital) en el formato de Relación de Personal que ha sido remitido a cada una de las Instituciones a través de sus enlaces en el área de Recursos Humanos.

Asimismo, también se requiere información referente a beneficios e impactos económicos derivados de negociaciones de Contratos Colectivos y monto de colaterales pagados por las Instituciones del SPD a sus empleados.

XI. ANEXOS

IX.I. Número de Empleados del Sector Público Descentralizado Junio 2021

No.	Institución	Permanente	Contrato	Jornal	Contratos Especiales	Servicios Profesionales	Total	%
1	IHSS	5,003	1,345	0	240	0	6,588	23.1%
2	UNAH	5,913	0	0	0	0	5,913	20.8%
3	ENEE	1,933	290	0	0	0	2,223	7.8%
4	HONDUTEL	2,045	48	2	0	0	2,095	7.4%
5	SANAA	1,090	161	0	0	21	1,272	4.5%
6	ENP	759	0	0	0	3	762	2.7%
7	INA	715	0	0	0	0	715	2.5%
8	INFOP	755	385	49	0	0	1,189	4.2%
9	BCH	1,146	99	0	0	0	1,245	4.4%
10	UPNFM	770	40	0	71	1	882	3.1%
11	BANADESA	292	150	0	0	0	442	1.6%
12	HONDUCOR	421	0	0	0	0	421	1.5%
13	INJUPEMP	417	0	0	0	59	476	1.7%
14	CNBS	461	5	0	0	0	466	1.6%
15	INPREMA	312	16	0	0	0	328	1.2%
16	IPM	308	11	0	0	0	319	1.1%
17	PANI	176	12	0	0	0	188	0.7%
18	CONAPID	118	0	0	0	0	118	0.4%
19	IHAH	117	3	0	0	0	120	0.4%
20	INE	97	44	0	45	6	192	0.7%
21	BANPROVI	343	15	0	0	0	358	1.3%
22	IHT	92	58	0	2	0	152	0.5%
23	BANASUPRO	369	9	3	1	18	400	1.4%
24	IHMA	70	15	0	0	0	85	0.3%
25	INAM	90	7	0	0	0	97	0.3%
26	CONSUCOOP	90	0	0	0	3	93	0.3%
27	IHADFA	39	2	0	0	0	41	0.1%
28	INPREUNAH	49	1	0	8	0	58	0.2%
29	EDUCREDITO	22	2	0	0	0	24	0.1%
30	FNH	14	8	0	0	1	23	0.1%
31	CDPC	32	1	0	0	0	33	0.1%
32	CONDEPAH	11	2	0	0	3	16	0.1%
33	UNAG	728	84	0	0	1	813	2.9%
34	CONAPREV	16	1	0	2	0	19	0.1%
35	UNACIFOR	194	29	0	0	0	223	0.8%
36	IHCIETI	25	33	0	0	20	78	0.3%
Totales		25,032	2,876	54	369	136	28,467	100.0%

IX.II. Salarios Pagados por el Sector Público Descentralizado

A Junio 2021

(Salarios en millones de Lempiras)

No.	Institución	Permanente	Contrato	Jornal	Contratos Especiales	Servicios Profesionales	Total	%
1	IHSS	940.0	128.2	0.0	13.0	0.0	1,081.2	22.6%
2	UNAH	1,203.4	0.0	0.0	0.0	0.0	1,203.4	25.2%
3	ENEE	376.7	37.6	0.0	0.0	0.0	414.2	8.7%
4	HONDUTEL	257.9	3.8	0.1	0.0	0.0	261.8	5.5%
5	SANAA	127.6	12.4	0.0	0.0	1.1	141.1	2.9%
6	ENP	116.6	0.0	0.0	0.0	0.6	117.3	2.5%
7	INA	83.5	0.0	0.0	0.0	0.0	83.5	1.7%
8	INFOP	164.3	39.5	3.4	0.0	0.0	207.2	4.3%
9	BCH	285.2	11.2	0.0	0.0	0.0	296.5	6.2%
10	UPNFM	175.0	6.1	0.0	11.5	0.2	192.8	4.0%
11	BANADESA	29.0	10.6	0.0	0.0	0.0	39.6	0.8%
12	HONDUCOR	34.8	0.0	0.0	0.0	0.0	34.8	0.7%
13	INJUPEMP	73.7	0.0	0.0	0.0	5.6	79.3	1.7%
14	CNBS	109.1	1.1	0.0	0.0	0.0	110.2	2.3%
15	INPREMA	66.0	1.2	0.0	0.0	0.0	67.2	1.4%
16	IPM	46.7	1.3	0.0	0.0	0.0	47.9	1.0%
17	PANI	28.2	1.1	0.0	0.0	0.0	29.3	0.6%
18	CONAPID	12.5	0.0	0.0	0.0	0.0	12.5	0.3%
19	IHAH	11.2	0.2	0.0	0.0	0.0	11.5	0.2%
20	INE	14.6	3.9	0.0	2.0	0.4	20.9	0.4%
21	BANPROVI	72.5	1.5	0.0	0.0	0.0	74.1	1.5%
22	IHT	13.4	6.7	0.0	0.3	0.0	20.5	0.4%
23	BANASUPRO	33.4	0.4	0.1	0.1	2.5	36.4	0.8%
24	IHMA	7.8	1.2	0.0	0.0	0.0	9.1	0.2%
25	INAM	10.7	0.9	0.0	0.0	0.0	11.6	0.2%
26	CONSUCOOP	6.4	0.0	0.0	0.0	0.3	6.7	0.1%
27	IHADFA	5.1	0.1	0.0	0.0	0.0	5.2	0.1%
28	INPREUNAH	6.8	0.1	0.0	0.4	0.0	7.3	0.2%
29	EDUCREDITO	1.8	0.4	0.0	0.0	0.0	2.2	0.0%
30	FNH	0.8	0.2	0.0	0.0	0.0	1.0	0.0%
31	CDPC	8.3	0.1	0.0	0.0	0.0	8.4	0.2%
32	CONDEPAH	1.0	0.1	0.0	0.0	0.2	1.3	0.0%
33	UNAG	96.6	9.6	0.0	0.0	0.2	106.4	2.2%
34	CONAPREV	2.2	0.2	0.0	0.2	0.0	2.6	0.1%
35	UNACIFOR	24.8	2.1	0.0	0.0	0.0	26.9	0.6%
36	IHCIETI	5.0	3.6	0.0	0.0	3.0	11.6	0.2%
Totales		4,452.7	285.2	3.7	27.6	14.2	4,783.4	100.0%

IX.III. Comparativo Número de Empleados del Sector Público Descentralizado Junio 2020 - Junio 2021

No.	Institución	Junio 2020		Junio 2021		Variación	
						Absoluta	%
1	IHSS	5,859	20.0%	6,588	23.1%	729	12.4%
2	UNAH	7,098	24.3%	5,913	20.8%	-1,185	-16.7%
3	ENEE	2,179	7.5%	2,223	7.8%	44	2.0%
4	HONDUTEL	2,333	8.0%	2,095	7.4%	-238	-10.2%
5	SANAA	1,638	5.6%	1,272	4.5%	-366	-22.3%
6	ENP	774	2.6%	762	2.7%	-12	-1.6%
7	INA	721	2.5%	715	2.5%	-6	-0.8%
8	INFOP	1,203	4.1%	1,189	4.2%	-14	-1.2%
9	BCH	1,206	4.1%	1,245	4.4%	39	3.2%
10	UPNFM	773	2.6%	882	3.1%	109	14.1%
11	BANADESA	436	1.5%	442	1.6%	6	1.4%
12	HONDUCOR	429	1.5%	421	1.5%	-8	-1.9%
13	INJUPEMP	475	1.6%	476	1.7%	1	0.2%
14	CNBS	463	1.6%	466	1.6%	3	0.6%
15	INPREMA	330	1.1%	328	1.2%	-2	-0.6%
16	IPM	326	1.1%	319	1.1%	-7	-2.1%
17	PANI	182	0.6%	188	0.7%	6	3.3%
18	CONAPID	118	0.4%	118	0.4%	0	0.0%
19	IHAH	126	0.4%	120	0.4%	-6	-4.8%
20	INE	149	0.5%	192	0.7%	43	28.9%
21	BANPROVI	283	1.0%	358	1.3%	75	26.5%
22	IHT	149	0.5%	152	0.5%	3	2.0%
23	BANASUPRO	409	1.4%	400	1.4%	-9	-2.2%
24	IHMA	81	0.3%	85	0.3%	4	4.9%
25	INAM	51	0.2%	97	0.3%	46	90.2%
26	CONSUCOOP	91	0.3%	93	0.3%	2	2.2%
27	IHADFA	47	0.2%	41	0.1%	-6	-12.8%
28	INPREUNAH	49	0.2%	58	0.2%	9	18.4%
29	EDUCREDITO	23	0.1%	24	0.1%	1	4.3%
30	FNH	28	0.1%	23	0.1%	-5	-17.9%
31	CDPC	36	0.1%	33	0.1%	-3	-8.3%
32	CONDEPAH	15	0.1%	16	0.1%	1	6.7%
33	UNAG	819	2.8%	813	2.9%	-6	-0.7%
34	CONAPREV	16	0.1%	19	0.1%	3	18.8%
35	UNACIFOR	232	0.8%	223	0.8%	-9	-3.9%
36	IHCIETI	78	0.3%	78	0.3%	0	0.0%
Totales		29,225	100.0%	28,467	100.0%	-758	-2.6%

IX.IV. Comparativo Salarios Pagados por el Sector Público Descentralizado

Junio 2020 - Junio 2021

(Salarios en millones de Lempiras)

No.	Institución	A Junio 2020		A Junio 2021		Variación	
						Absoluta	%
1	IHSS	973.7	21.0%	1,081.2	22.6%	107.5	11.0%
2	UNAH	1,240.9	26.7%	1,203.4	25.2%	-37.5	-3.0%
3	ENEE	385.9	8.3%	414.2	8.7%	28.3	7.3%
4	HONDUTEL	286.2	6.2%	261.8	5.5%	-24.4	-8.5%
5	SANAA	183.6	4.0%	141.1	2.9%	-42.5	-23.2%
6	ENP	108.3	2.3%	117.3	2.5%	9.0	8.3%
7	INA	80.1	1.7%	83.5	1.7%	3.4	4.2%
8	INFOP	201.1	4.3%	207.2	4.3%	6.1	3.1%
9	BCH	299.0	6.4%	296.5	6.2%	-2.5	-0.8%
10	UPNFM	140.6	3.0%	192.8	4.0%	52.2	37.1%
11	BANADESA	39.1	0.8%	39.6	0.8%	0.5	1.4%
12	HONDUCOR	27.3	0.6%	34.8	0.7%	7.5	27.4%
13	INJUPEMP	75.3	1.6%	79.3	1.7%	4.0	5.3%
14	CNBS	109.8	2.4%	110.2	2.3%	0.4	0.4%
15	INPREMA	51.9	1.1%	67.2	1.4%	15.3	29.5%
16	IPM	43.2	0.9%	47.9	1.0%	4.7	10.9%
17	PANI	28.4	0.6%	29.3	0.6%	0.9	3.1%
18	CONAPID	12.5	0.3%	12.5	0.3%	0.0	0.0%
19	IHAH	15.0	0.3%	11.5	0.2%	-3.5	-23.6%
20	INE	19.8	0.4%	20.9	0.4%	1.1	5.3%
21	BANPROVI	61.00	0.01	74.1	0.02	13.1	21.4%
22	IHT	20.7	0.4%	20.5	0.4%	-0.2	-1.2%
23	BANASUPRO	37.4	0.8%	36.4	0.8%	-0.9	-2.5%
24	IHMA	8.2	0.2%	9.1	0.2%	0.9	10.4%
25	INAM	9.5	0.2%	11.6	0.2%	2.1	22.2%
26	CONSUCOOP	12.5	0.3%	6.7	0.1%	-5.8	-46.3%
27	IHADFA	5.1	0.1%	5.2	0.1%	0.1	2.4%
28	INPREUNAH	3.4	0.1%	7.3	0.2%	3.9	114.7%
29	EDUCREDITO	2.2	0.0%	2.2	0.0%	0.0	1.2%
30	FNH	1.3	0.0%	1.0	0.0%	-0.3	-25.1%
31	CDPC	9.6	0.2%	8.4	0.2%	-1.2	-12.2%
32	CONDEPAH	1.2	0.0%	1.3	0.0%	0.1	10.2%
33	UNAG	106.7	2.3%	106.4	2.2%	-0.3	-0.3%
34	CONAPREV	2.1	0.0%	2.6	0.1%	0.5	26.2%
35	UNACIFOR	27.2	0.6%	26.9	0.6%	-0.2	-0.9%
36	IHCIETI	11.2	0.2%	11.6	0.2%	0.4	3.1%
Totales		4,640.9	100.0%	4,783.4	100.0%	142.5	3.1%

IX.V. Detalle de Género por Sectores

EMPLEADOS DEL SECTOR PÚBLICO DESCENTRALIZADO (SPD) SECTOR DESCENTRALIZADO DE EDUCACIÓN PLAZAS POR GÉNERO JUNIO 2021

Institución	GÉNERO				TOTAL	
	MASCULINO		FEMENINO			
	Empleados	Sueldos	Empleados	Sueldos	Empleados	Sueldos
INFOP	714	122.6	475	84.7	1,189	207.2
UNACIFOR	146	17.2	77	9.7	223	26.9
IHCIETI	39	5.9	39	5.7	78	11.6
UNAH	2,975	622.3	2,938	581.1	5,913	1,203.4
UPNFM	439	94.6	443	98.2	882	192.8
UNAG	485	68.7	328	37.7	813	106.4
Total	4,798	931.2	4,300	817.1	9,098	1,748.3

Fuente:SPD

EMPLEADOS DEL SECTOR PÚBLICO DESCENTRALIZADO (SPD) SECTOR DE PRODUCCIÓN Y VENTA DE SERVICIOS PLAZAS POR GÉNERO JUNIO 2021

Institución	GÉNERO				TOTAL	
	MASCULINO		FEMENINO			
	Empleados	Sueldos	Empleados	Sueldos	Empleados	Sueldos
ENEE	1,487	279.3	736	134.9	2,223	414.2
ENP	551	84.5	211	32.7	762	117.3
HONDUTEL	1,276	165.4	819	96.4	2,095	261.8
SANAA	1,046	114.9	226	26.2	1,272	141.1
IHMA	55	6.0	30	3.0	85	9.1
BANASUPRO	234	22.8	166	13.6	400	36.4
FNH	17	0.7	6	0.3	23	1.0
HONDUCOR	197	16.6	224	18.2	421	34.8
Total	4,863	690.3	2,418	325.3	7,281	1,015.6

Fuente:SPD

EMPLEADOS DEL SECTOR PÚBLICO DESCENTRALIZADO (SPD) SECTOR DE FINANZAS PLAZAS POR GÉNERO JUNIO 2021

Institución	GÉNERO				TOTAL	
	MASCULINO		FEMENINO			
	Empleados	Sueldos	Empleados	Sueldos	Empleados	Sueldos
EDUCREDITO	10	0.7	14	1.5	24	2.2
BANHPROVI	177	37.9	181	36.1	358	74.1
BCH	741	168.7	504	127.8	1,245	296.5
BANADESA	206	19.0	236	20.6	442	39.6
CNBS	220	53.6	246	56.6	466	110.2
Total	1,354	279.9	1,181	242.7	2,535	522.6

Fuente:SPD

EMPLEADOS DEL SECTOR PÚBLICO DESCENTRALIZADO (SPD)
SECTOR DE PREVISIÓN SOCIAL
PLAZAS POR GÉNERO JUNIO 2021

Institución	GÉNERO				TOTAL	
	MASCULINO		FEMENINO			
	Empleados	Sueldos	Empleados	Sueldos	Empleados	Sueldos
IHSS	2,187	383.7	4,401	697.6	6,588	1,081.2
INJUPEMP	201	33.0	275	46.3	476	79.3
INPREMA	143	25.2	185	42.1	328	67.2
IPM	144	22.7	175	25.2	319	47.9
INPREUNAH	19	2.5	39	4.8	58	7.3
Total	2,694	467.1	5,075	815.9	7,769	1,283.0

Fuente:SPD

EMPLEADOS DEL SECTOR PÚBLICO DESCENTRALIZADO (SPD)
SECTOR ECONÓMICO Y SERVICIOS DE APOYO
PLAZAS POR GÉNERO JUNIO 2021

Institución	GÉNERO				TOTAL	
	MASCULINO		FEMENINO			
	Empleados	Sueldos	Empleados	Sueldos	Empleados	Sueldos
INA	406	48.3	309	35.2	715	83.5
IHT	61	8.2	91	12.3	152	20.5
IHAH	79	7.3	41	4.2	120	11.5
CONSUCOOP	39	3.1	54	3.6	93	6.7
INE	94	10.7	98	10.2	192	20.9
CDPC	16	4.2	17	4.2	33	8.4
Total	695	81.8	610	69.6	1,305	151.4

Fuente:SPD

EMPLEADOS DEL SECTOR PÚBLICO DESCENTRALIZADO (SPD)
SECTOR SOCIAL
PLAZAS POR GÉNERO JUNIO 2021

Institución	GÉNERO				TOTAL	
	MASCULINO		FEMENINO			
	Empleados	Sueldos	Empleados	Sueldos	Empleados	Sueldos
IHADFA	19	2.5	22	2.7	41	5.2
PANI	106	15.4	82	13.9	188	29.3
INAM	14	1.4	83	10.2	97	11.6
CONAPREV	8	1.1	11	1.5	19	2.6
Total	147	20.4	198	28.3	345	48.7

Fuente:SPD

EMPLEADOS DEL SECTOR PÚBLICO DESCENTRALIZADO (SPD)
SECTOR DE DEPORTES
PLAZAS POR GÉNERO JUNIO 2021

Institución	GÉNERO				TOTAL	
	MASCULINO		FEMENINO			
	Empleados	Sueldos	Empleados	Sueldos	Empleados	Sueldos
CONAPID	87	9.3	31	3.2	118	12.5
CONDEPAH	10	0.9	6	0.4	16	1.3
Total	97	10.2	37	3.6	134	13.8

Fuente:SPD

IX.VI. Detalle por Sectores

EMPLEADOS DEL SECTOR PÚBLICO DESCENTRALIZADO (SPD)

SECTOR EDUCACIÓN

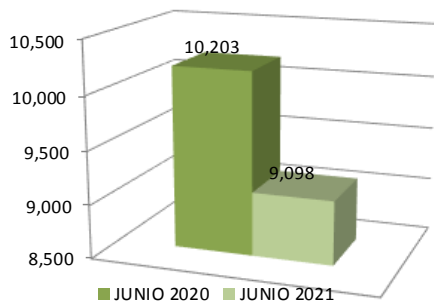
COMPARATIVO JUNIO 2020 - 2021

(Salarios en Millones de Lempiras)

Institución	JUNIO 2020		JUNIO 2021		Variación			
	Empleados	Sueldos	Empleados	Sueldos	Empleados	%	Sueldos	%
INFOP	1,203	201.1	1,189	207.2	-14	-1.2%	6.1	3.1%
UNACIFOR	232	27.2	223	26.9	-9	-3.9%	-0.2	-0.9%
IHCIETI	78	11.2	78	11.6	0	0.0%	0.4	3.1%
UNAH	7,098	1,240.9	5,913	1,203.4	-1,185	-16.7%	-37.5	-3.0%
UPNFM	773	140.6	882	192.8	109	14.1%	52.2	37.1%
UNAG	819	106.7	813	106.4	-6	-0.7%	-0.3	-0.3%
Total	10,203	1,727.7	9,098	1,748.3	-1,105	-10.8%	20.6	1.2%

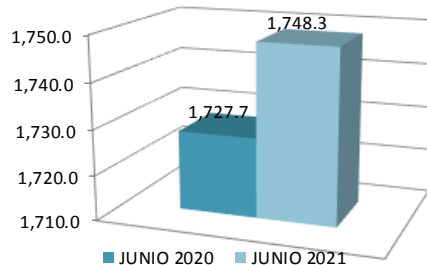
Fuente: SPD

Número Total de Empleados

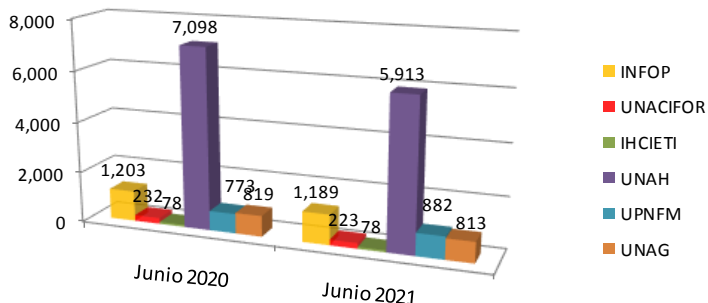


Total Salarios Pagados

(Cifras en millones de Lempiras)

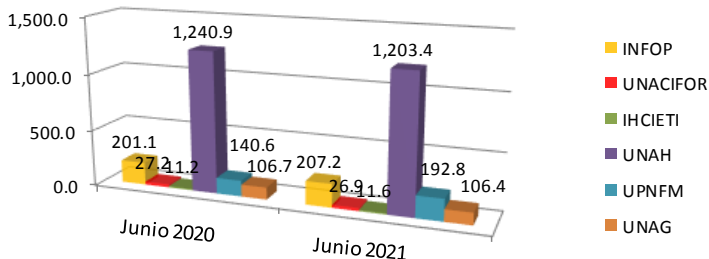


Número de Empleados por Institución



Salarios Pagados por Institución

(Cifras en millones de Lempiras)



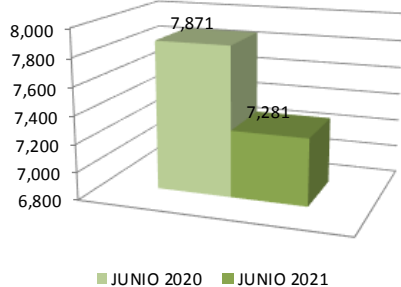
EMPLEADOS DEL SECTOR PÚBLICO DESCENTRALIZADO (SPD)
SECTOR PRODUCCIÓN Y VENTA DE SERVICIOS
COMPARATIVO JUNIO 2020 - 2021

(Salarios en Millones de Lempiras)

Institución	JUNIO 2020		JUNIO 2021		Variación			
	Empleados	Sueldos	Empleados	Sueldos	Empleados	%	Sueldos	%
ENEE	2,179	385.9	2,223	414.2	44	2.0%	28.3	7.3%
ENP	774	108.3	762	117.3	-12	-1.6%	9.0	8.3%
HONDUTEL	2,333	286.2	2,095	261.8	-238	-10.2%	-24.4	-8.5%
SANAA	1,638	183.6	1,272	141.1	-366	-22.3%	-42.5	-23.2%
IHMA	81	8.2	85	9.1	4	4.9%	0.9	10.4%
BANASUPRO	409	37.4	400	36.4	-9	-2.2%	-0.9	-2.5%
FNH	28	1.3	23	1.0	-5	-17.9%	-0.3	-25.1%
HONDUCOR	429	27.3	421	34.8	-8	-1.9%	7.5	27.4%
Total	7,871	1,038.2	7,281	1,015.6	-590	-7.5%	-22.6	-2.2%

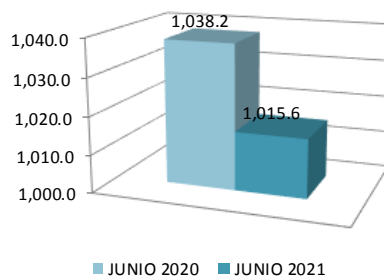
Fuente: SPD

Número Total de Empleados

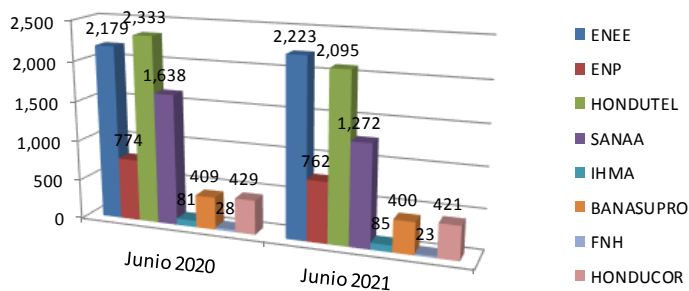


Total Salarios Pagados

(Cifras en millones de Lempiras)

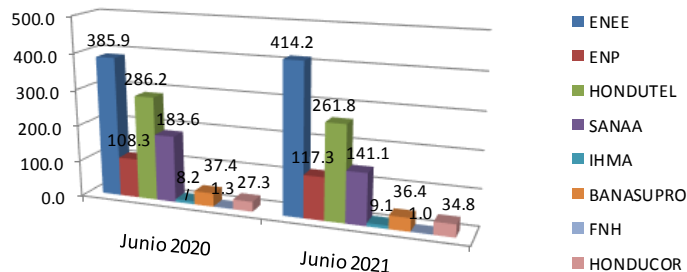


Número de Empleados por Institución



Salarios Pagados por Institución

(Cifras en millones de Lempiras)



EMPLEADOS DEL SECTOR PÚBLICO DESCENTRALIZADO (SPD)

SECTOR FINANZAS

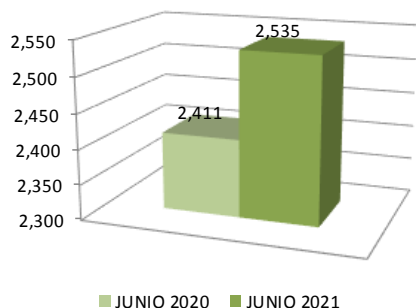
COMPARATIVO JUNIO 2020 - 2021

(Salarios en Millones de Lempiras)

Institución	JUNIO 2020		JUNIO 2021		Variación			
	Empleados	Sueldos	Empleados	Sueldos	Empleados	%	Sueldos	%
EDUCREDITO	23	2.2	24	2.2	1	4.3%	0.0	1.2%
BANHPROVI	283	61.0	358	74.1	75	26.5%	13.1	21.4%
BCH	1,206	299.0	1,245	296.5	39	3.2%	-2.5	-0.8%
BANADESA	436	39.1	442	39.6	6	1.4%	0.5	1.4%
CNBS	463	109.8	466	110.2	3	0.6%	0.4	0.4%
Total	2,411	511.1	2,535	522.6	124	5.1%	11.5	2.3%

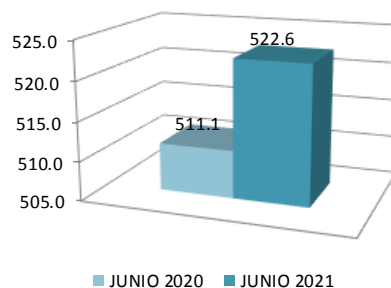
Fuente: SPD

Número Total de Empleados

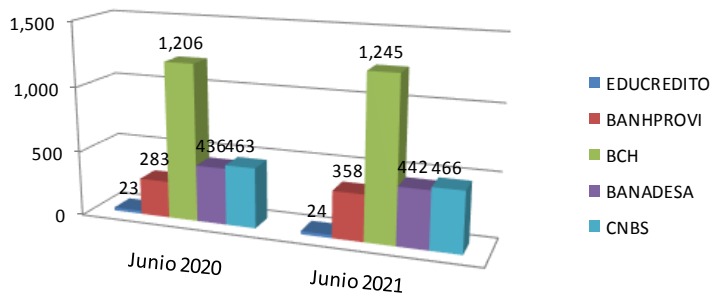


Total Salarios Pagados

(Cifras en millones de Lempiras)

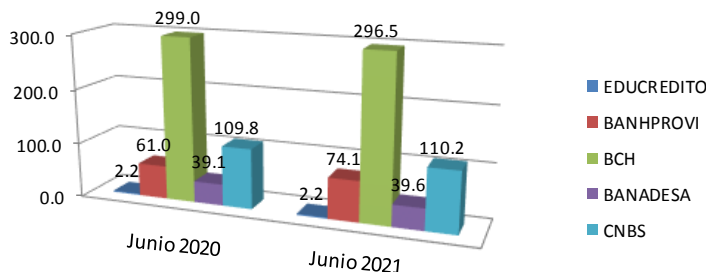


Número de Empleados por Institución



Salarios Pagados por Institución

(Cifras en millones de Lempiras)

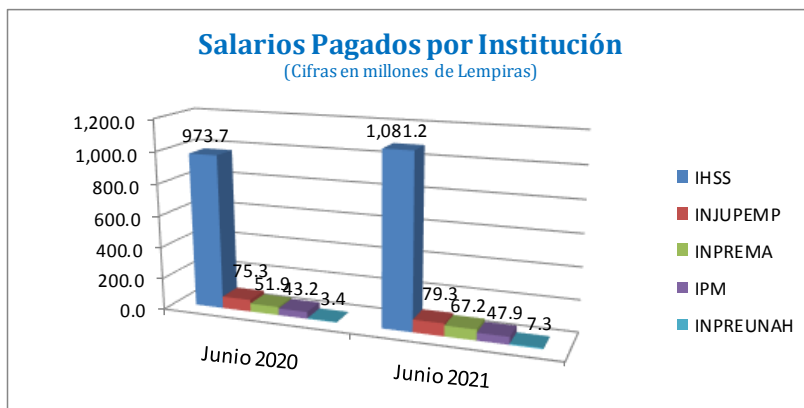
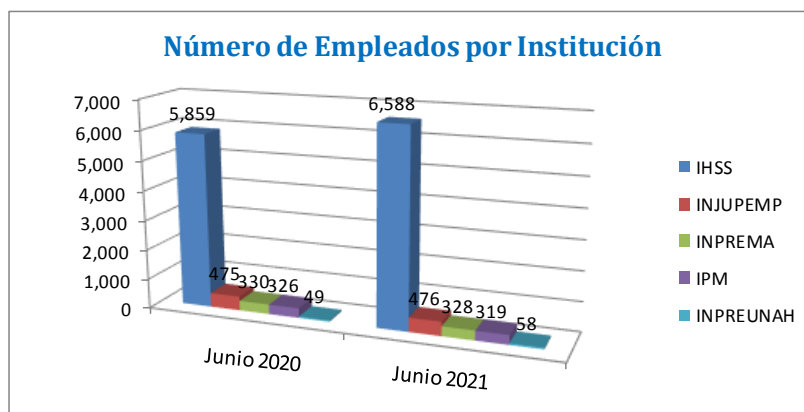
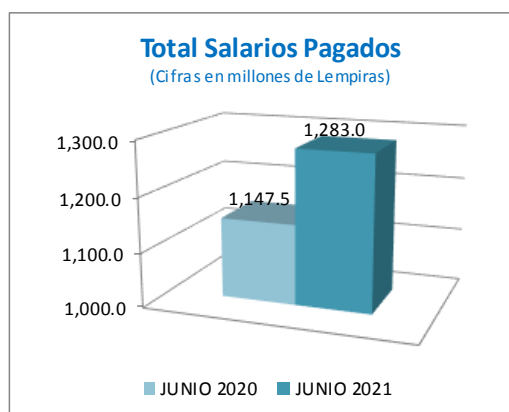
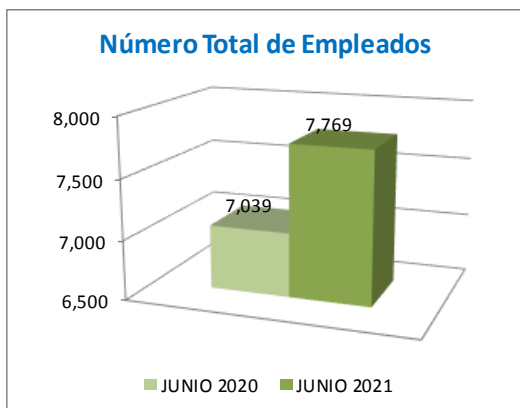


EMPLEADOS DEL SECTOR PÚBLICO DESCENTRALIZADO (SPD)
SECTOR PREVISIÓN SOCIAL
COMPARATIVO JUNIO 2020 - 2021

(Salarios en Millones de Lempiras)

Institución	JUNIO 2020		JUNIO 2021		Variación			
	Empleados	Sueldos	Empleados	Sueldos	Empleados	%	Sueldos	%
IHSS	5,859	973.7	6,588	1,081.2	729	12.4%	107.5	11.0%
INJUPEMP	475	75.3	476	79.3	1	0.2%	4.0	5.3%
INPREMA	330	51.9	328	67.2	-2	-0.6%	15.3	29.5%
IPM	326	43.2	319	47.9	-7	-2.1%	4.7	10.9%
INPREUNAH	49	3.4	58	7.3	9	18.4%	3.9	114.7%
Total	7,039	1,147.5	7,769	1,283.0	730	10.4%	135.5	11.8%

Fuente: SPD



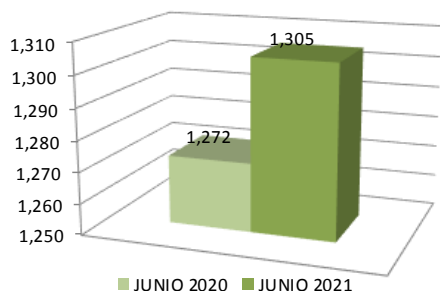
EMPLEADOS DEL SECTOR PÚBLICO DESCENTRALIZADO (SPD)
SECTOR ECONÓMICO Y SERVICIOS DE APOYO
COMPARATIVO JUNIO 2020 - 2021

(Salarios en Millones de Lempiras)

Institución	JUNIO 2020		JUNIO 2021		Variación			
	Empleados	Sueldos	Empleados	Sueldos	Empleados	%	Sueldos	%
INA	721	80.1	715	83.5	-6	-0.8%	3.4	4.2%
IHT	149	20.7	152	20.5	3	2.0%	-0.2	-1.2%
IHAH	126	15.0	120	11.5	-6	-4.8%	-3.5	-23.6%
CONSUCOOP	91	12.5	93	6.7	2	2.2%	-5.8	-46.3%
INE	149	19.8	192	20.9	43	28.9%	1.1	5.3%
CDPC	36	9.6	33	8.4	-3	-8.3%	-1.2	-12.2%
Total	1,272	157.7	1,305	151.4	33	2.6%	-6.3	-4.0%

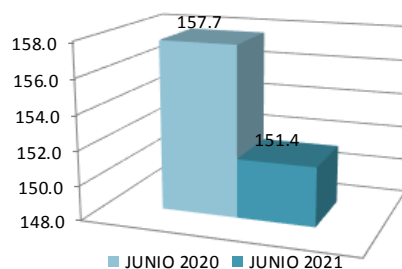
Fuente: SPD

Número Total de Empleados

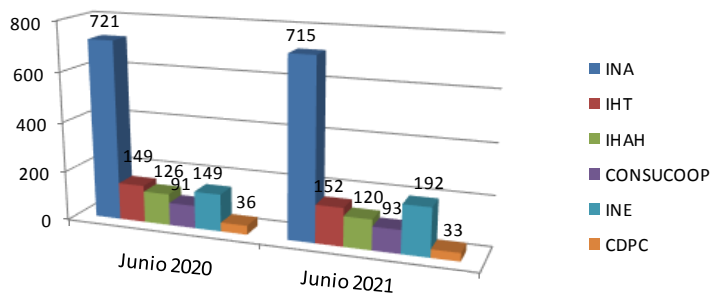


Total Salarios Pagados

(Cifras en millones de Lempiras)

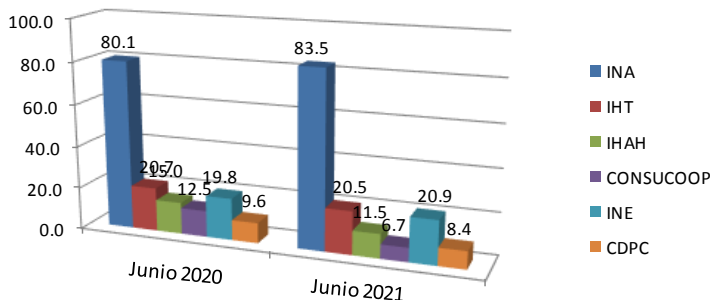


Número de Empleados por Institución



Salarios Pagados por Institución

(Cifras en millones de Lempiras)



EMPLEADOS DEL SECTOR PÚBLICO DESCENTRALIZADO (SPD)

SECTOR SOCIAL

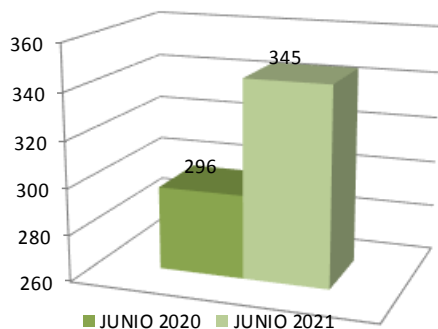
COMPARATIVO JUNIO 2020 - 2021

(Salarios en Millones de Lempiras)

Institución	JUNIO 2020		JUNIO 2021		Variación			
	Empleados	Sueldos	Empleados	Sueldos	Empleados	%	Sueldos	%
IHADFA	47	5.1	41	5.2	-6	-12.8%	0.1	2.4%
PANI	182	28.4	188	29.3	6	3.3%	0.9	3.1%
INAM	51	9.5	97	11.6	46	90.2%	2.1	22.2%
CONAPREV	16	2.1	19	2.6	3	18.8%	0.5	26.2%
Total	296	45.0	345	48.7	49	16.6%	3.7	8.1%

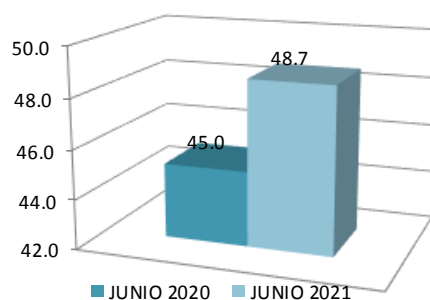
Fuente: SPD

Número Total de Empleados

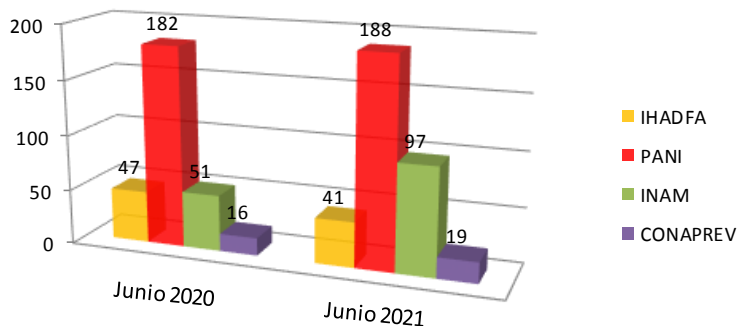


Total Salarios Pagados

(Cifras en millones de Lempiras)

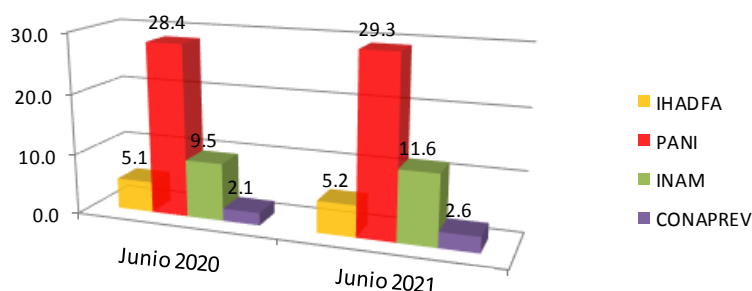


Número de Empleados por Institución



Salarios Pagados por Institución

(Cifras en millones de Lempiras)



EMPLEADOS DEL SECTOR PÚBLICO DESCENTRALIZADO (SPD)

SECTOR DEPORTES

COMPARATIVO JUNIO 2020 - 2021

(Salarios en Millones de Lempiras)

Institución	JUNIO 2020		JUNIO 2021		Variación			
	Empleados	Sueldos	Empleados	Sueldos	Empleados	%	Sueldos	%
CONAPID	118	12.5	118	12.5	0	0.0%	0.0	0.0%
CONDEPAH	15	1.2	16	1.3	1	6.7%	0.1	10.2%
Total	133	13.7	134	13.8	1	0.8%	0.1	0.9%

Fuente: SPD

