



SECRETARÍA DE FINANZAS
***DIRECCIÓN GENERAL DE INSTITUCIONES
DESCENTRALIZADAS (DGID)***

INFORME DE RECURSOS HUMANOS

Sector Público Descentralizado / A Septiembre 2021

CONTENIDO

I.	GLOSARIO	2
II.	INTRODUCCIÓN	4
III.	PUESTOS DE TRABAJO EN DEL SPD	5
IV.	SALARIOS PAGADOS EN EL SPD	6
V.	SALARIOS PROMEDIOS	7
VI.	DISTRIBUCIÓN POR GÉNERO EN EL SPD	8
VII.	INSTITUCIONES DEL SPD CON CONTRATO COLECTIVO	9
VIII.	PAGO DE BENEFICIOS COLATERALES	10
IX.	PUESTOS DE TRABAJO Y SALARIOS DISTRIBUIDOS POR SECTOR	10
X.	CONCLUSIONES Y RECOMENDACIONES	25
XI.	ANEXOS	26
IX.I.	Número de Empleados del Sector Público Descentralizado	27
IX.II.	Salarios Pagados por el Sector Público Descentralizado	28
IX.III.	Comparativo Número de Empleados del Sector Público Descentralizado	29
IX.IV.	Comparativo Salarios Pagados por el Sector Público Descentralizado	30
IX.V.	Detalle de Género por Sectores	31
IX.VI.	Detalle por Sectores	33

I. GLOSARIO

Acuerdo (Permanente): retribución mensual que paga el Estado a servidores públicos nombrados mediante modalidad permanente, interino, excluido del Régimen de Servicio Civil, acreditado en representaciones diplomáticas y misiones en el exterior, y en el marco de un Estatuto, por los servicios prestados.

Contrato de Servicios Profesionales: son personas naturales contratadas para estudios e investigaciones y proyectos de inversión, en el cual reciben retribución por servicios prestados por tiempo limitado.

Contrato Especial: contrataciones para cubrir ausencia de personal por goce de derechos adquiridos conforme a la normativa vigente (licencias por enfermedad, maternidad, vacaciones anuales, becas etc.); servicios personales vinculados con la ejecución de programas financiados con préstamos y donaciones de organismos o gobiernos extranjeros.

Contrato personal no permanente: asignaciones por remuneraciones al personal que se encuentra bajo la modalidad de contrato por tiempo definido cuya vigencia no excederá el ejercicio fiscal.

Contrato colectivo de trabajo: es todo convenio escrito relativo a las condiciones de trabajo y empleo celebrado entre un patrono, un grupo de patronos o una o varias organizaciones de patronos, por una parte, y, por otra, una o varias organizaciones de trabajadores, los representantes de los trabajadores de una o más empresas o grupos de trabajadores asociados transitoriamente.

Los contratos colectivos tienen por objeto establecer las condiciones generales de trabajo en un establecimiento, en varios establecimientos o en una actividad económica determinada (artículos N° 53 y 55 del Código de Trabajo).

Modalidades de contratación: son las distintas formas que puede asumir el contrato de trabajo para satisfacer necesidades específicas del empleador (permanente, contrato no permanente, contrato de servicios profesionales, contrato especial, y jornal, entendiéndose este último como la modalidad de contratación de una persona por días, su retribución se otorga por cada día trabajado).

Puesto de Trabajo: se define el área o puesto ocupado por una persona en una organización, empresa o entidad. Se toma en cuenta el personal contratado en las diferentes modalidades y las bajas durante el año fiscal.

Remuneraciones: son retribuciones en dinero que percibe cada funcionario por el cargo que desempeña en las diferentes modalidades.

Salario: retribución en dinero que recibe un trabajador de forma periódica por un tiempo de trabajo determinado o por la realización de una tarea específica.

Sueldo promedio mensual: es el salario "promedio" de todas las personas empleadas en una posición (permanente, no permanente). Este número se calcula mediante la suma de todos los salarios de las personas que trabajan en la posición, y luego dividir esa suma por el número de personas que trabajan en esa posición. El número es el salario percibido "medio".

II. INTRODUCCIÓN

El Informe de Recursos Humanos del Sector Público Descentralizado (SPD) se realiza en cumplimiento de las atribuciones de la Dirección General de Instituciones Descentralizadas (DGID) establecidas en el artículo No.47 de la Ley Orgánica de Presupuesto (Decreto Legislativo No.83-2004), así como lo establecido en el artículo N°123 de las Normas (Disposiciones) de Ejecución del Presupuesto de Ingresos y Gastos para el Ejercicio Fiscal 2021 (Decreto N°182-2020).

La principal fuente de información son los datos proporcionados por las 36 instituciones que conforman el Sector Público Descentralizado (en el formato de Relación de Personal) agrupadas en siete sectores según su funcionalidad y objeto de creación.

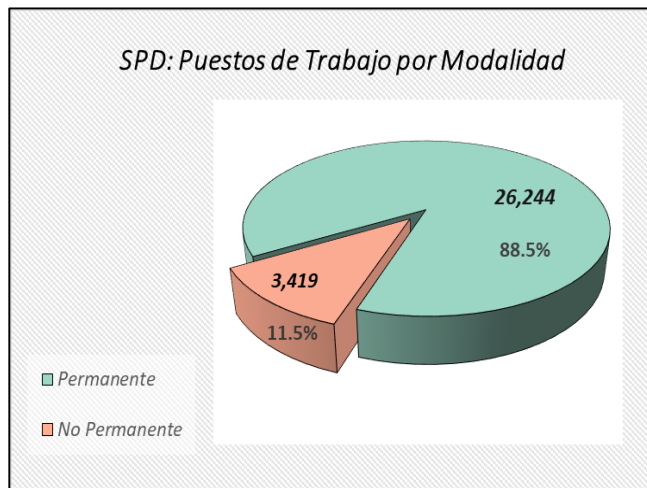
El propósito fundamental es profundizar en la búsqueda de la transparencia de la función pública y difundir estadísticas relevantes y oportunas en relación al Recurso Humano del Sector Público Descentralizado en el Ejercicio Fiscal 2021.

En el mismo se detalla el total de puestos de trabajo del personal que labora en el Sector Público Descentralizado. Se excluye de este Informe el recurso humano de las municipalidades. No incluye asignaciones variables como asignación de antigüedad, horas extraordinarias, entre otras.

RECURSO HUMANO DEL SECTOR PÚBLICO DESCENTRALIZADO (SPD) AL 30 DE SEPTIEMBRE DEL 2021

III. PUESTOS DE TRABAJO EN DEL SPD

Al 30 de Septiembre del 2021 el Sector Público Descentralizado reporta 29,663 puestos de trabajo, de las cuales 26,244 son empleados con modalidad permanente, categoría que representa el 88.5% del total de puestos; el 11.5% restante de los puestos de trabajo (3,419) es representada por la modalidad no permanentes, de los cuales; el 9.5% corresponde a empleados por contrato (2,827 puestos de trabajo), contratos especiales el 1.3% (392 puestos de trabajo), servicios profesionales un 0.4% (125 puestos de trabajo) y 75 puestos de trabajo en categoría por jornal (0.3%).



En relación a las cifras obtenidas a Septiembre 2020 (29,563 plazas) contrastado con los datos actuales, se registra un incremento neto de 100 puestos de trabajo, variación que representa un 0.3%, situación que se refleja en las modalidades de permanentes (personal con acuerdo) y temporales (personal por contrato, por

SECTOR PÚBLICO DESCENTRALIZADO (SPD)
PLAZAS
SEPTIEMBRE 2020 - SEPTIEMBRE 2021
Número de Plazas

Concepto	Empleados		Variación	
	A Septiembre 2020	A Septiembre 2021	Absoluta	Relativa
Permanente	25,657	26,244	587	2.3%
Contrato	2,741	2,827	86	3.1%
Jornal	59	75	16	27.1%
Subtotal	28,457	29,146	689	2.4%
Contratos Especiales	983	392	-591	-60.1%
Servicios Profesionales	123	125	2	1.6%
Subtotal	1,106	517	-589	-53.3%
TOTAL	29,563	29,663	100	0.3%

Fuente: SPD

jornal y contratos por servicios profesionales) las cuales registran (en relación a Septiembre 2020) un incremento global de 691 nuevas plazas laborales, Por otra parte la modalidad de contratos especiales (empleados temporales) registra una disminución de 591 puestos de trabajo, todas estas variaciones se cuantifican en el cuadro No. 1:

Variaciones en Plazas por Modalidad (Septiembre 2020/2021)

AUMENTOS		DISMINUCIONES	
PLAZAS	MODALIDAD	PLAZAS	MODALIDAD
587	Empleados Permanentes (Con Acuerdo)	591	Empleados con Contratos Especiales por Servicios
86	Empleados por Contrato		
16	Empleados por Jornal		
2	Empleados con Contratos de Servicios Profesionales		

Cuadro No. 1 fuente propia

Al mes de Septiembre 2021 las instituciones que reportan el mayor número de puestos de trabajo se detallan en el cuadro N°2 (agrupadas representan el 73.1% del total de plazas registradas en el período evaluado, correspondiente a un total de 21,676 empleados), situación que obedece principalmente al requerimiento de personal según el número de regionales de esas Instituciones en el país, como también el logro de objetivos en la prestación de servicios y niveles de venta de bienes. Por otra parte, y en contraste a lo expresado anteriormente, las instituciones que muestran menor número de puestos de trabajo son CONAPREV (21) y CONDEPAH (16), instituciones dedicadas al área social y el deporte respectivamente.

Instituciones que registran mayor número de plazas.

Institución		Puestos de trabajo
1	UNAH	7,137
2	IHSS	6,528
3	ENEE	2,222
4	HONDUTEL	2,093
5	SANAA	1,264
6	BCH	1,251
7	INFOP	1,181

Cuadro No. 2

IV. SALARIOS PAGADOS EN EL SPD

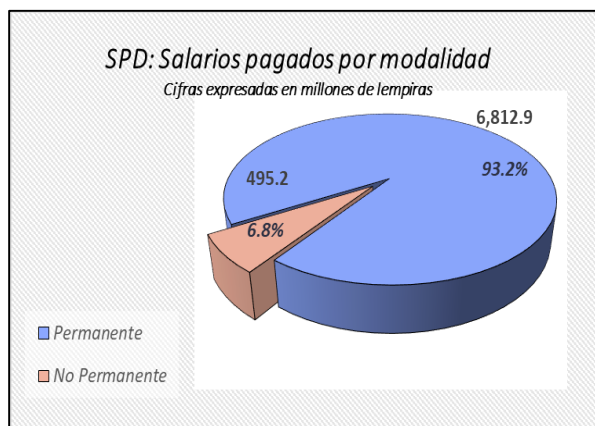
Al finalizar el tercer trimestre 2021 se pagó en concepto de salarios la cantidad de L.7,308.2 millones, que en comparación a septiembre 2020 (que erogó un monto de L.6,958.9 millones por concepto de sueldos y salarios) refleja un incremento neto de L.349.3 millones, debido principalmente a la aplicación de la cláusula salarial estipulada en los contratos colectivos.

SECTOR PÚBLICO DESCENTRALIZADO (SPD) SUELDOS PAGADOS SEPTIEMBRE 2020 - SEPTIEMBRE 2021 (En millones de Lempiras)

Concepto	Salarios		Variación	
	A Septiembre 2020	A Septiembre 2021	Absoluta	Relativa
Permanente	6,425.4	6,812.9	387.5	6.0%
Contrato	421.5	432.9	11.5	2.7%
Jornal	8.5	7.5	-1.0	-11.9%
Subtotal	6,855.3	7,253.3	398.0	5.8%
Contratos Especiales	78.7	33.6	-45.2	-57.4%
Servicios Profesionales	24.9	21.3	-3.6	-14.3%
Subtotal	103.6	54.9	-48.7	-47.0%
TOTAL	6,958.9	7,308.2	349.3	5.0%

Fuente: SPD

La mayor parte de incrementos salariales registrados corresponden a monto de salarios pagados en la modalidad de permanentes, que representa un aumento de L.387.5 millones, seguido por la modalidad de contratos (personal temporal) con un incremento de L.11.5 millones, las demás modalidades de la categoría temporal (por jornal, servicios profesionales y contratos especiales) que en conjunto registran una disminución global de L.49.7 millones.



De la cifra total erogada por concepto de salarios el 93.2% pertenece al personal permanente / con acuerdo (L.6,812.9 millones), y el 6.8% restante lo conforman salarios pagados a empleados en la modalidad de no permanentes con un monto de L.495.2 millones (por contrato, jornal, contratos especiales y servicios profesionales).

Instituciones que registran mayor pago de salarios.

Institución		Salarios en Millones de Lempiras
1	UNAH	1,921.9
2	IHSS	1,634.8
3	ENEE	630.5
4	BCH	467.0
5	HONDUTEL	386.8
6	INFOP	311.2
7	UPNFM	286.7

Cuadro No. 3

Las Instituciones que registran el mayor monto en concepto de pago de salarios se detalla en el cuadro N°3, agrupadas representan el 77.2% (L.5,638.8 millones) del monto global de salarios pagados en el SPD (L.7,308.2 millones), de las cuales sobresale la UNAH que al mes de Septiembre 2021 erogando la cantidad de L.1,921.9 millones por concepto de salarios (según cifras registradas en el Sistema de Registro y Control de Empleados Públicos / SIREP), correspondiente a una planta laboral de 7,137 empleados, seguido del IHSS con una cantidad erogada en sueldos y salarios de L.1,634.8

millones, lo cual es consistente con el pago a personal médico y de enfermería contratado adicionalmente para la atención de personas afectadas por el COVID-19.

V. SALARIOS PROMEDIOS

Considerando como base las cifras acumuladas al cierre del tercer trimestre 2021 (Enero – Septiembre) el salario promedio mensual de un empleado del SPD es de L.27,374.9, sobresaliendo el salario de un empleado permanente con un promedio de L.28,844.4. El salario promedio de un empleado en la modalidad de no permanente (jornal, contrato/especiales y servicios profesionales) asciende a L.16,094.7, no obstante, en esta última modalidad los empleados que brindan servicios profesionales son los mejor remunerados con un salario promedio mensual de L.18,960.0.

SECTOR PÚBLICO DESCENTRALIZADO (SPD) SALARIOS SEGÚN MODALIDAD DE CONTRATACIÓN

(Cifras en Lempiras)

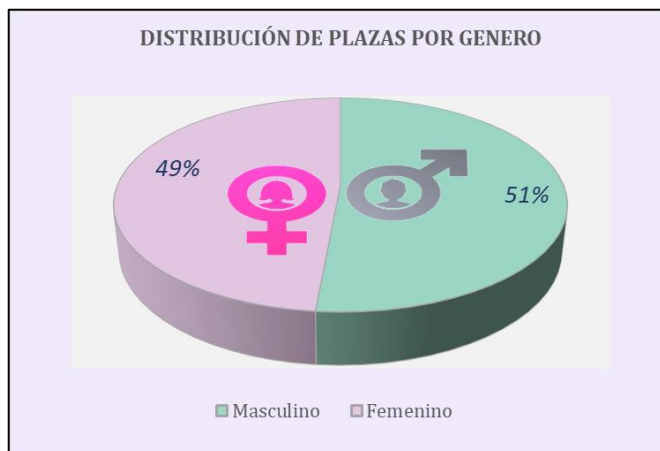
Salario Promedio Mensual a Septiembre 2021	
Permanente	28,844.4
No Permanente	16,094.7
Contrato	17,014.9
Jornal	11,037.0
Contratos Especiales	9,512.2
Servicios Profesionales	18,960.0
TOTAL	27,374.9

Fuente: SPD

VI. DISTRIBUCIÓN POR GÉNERO EN EL SPD



En forma global los empleados del SPD del género masculino representan el 51% (correspondiente a 15,249 puestos de trabajo), y el 49% restante al género femenino (14,414 puestos de trabajo).



Del total de los puestos de trabajo, para la modalidad permanentes reportadas por el SPD al mes de Septiembre 2021, el 52% (13,687) corresponden al género masculino y el 48% restante (12,557) al género femenino. La relación por género en las modalidades no permanentes se situó en un 46.0% para el personal masculino (1,562 puestos de trabajo) y 54.0% para el personal femenino (1,857 puestos de trabajo).

SECTOR PÚBLICO DESCENTRALIZADO (SPD) PERSONAL Y SUELDOS PAGADOS SEGÚN GÉNERO A Septiembre 2021

(Salarios en millones de Lempiras)

Concepto	Género Masculino		Género Femenino		Total		% Masculino		% Femenino	
	Plazas	Sueldos	Plazas	Sueldos	Plazas	Sueldos	Plazas	Sueldos	Plazas	Sueldos
Permanente	13,687	3,553.2	12,557	3,259.7	26,244	6,812.9	52%	52%	48%	48%
Contrato	1,280	198.2	1,547	234.7	2,827	432.9	45%	46%	55%	54%
Jornales / Contratos Especiales / Servicios Personales	282	34.2	310	28.1	592	62.3	48%	55%	52%	45%
TOTAL	15,249	3,785.6	14,414	3,522.6	29,663	7,308.2	51%	52%	49%	48%

Fuente: SPD

Al 30 de septiembre 2021, los salarios de empleados del género masculino en la modalidad de permanentes, totalizó en L.3,553.2 millones, representando el 52% del monto pagado para esa categoría. Por otra parte, los salarios pagados a empleadas del género femenino en el SPD (bajo la misma modalidad) ascienden a L.3,259.7 millones correspondiente a un 48%.

La distribución salarial por género en las modalidades de no permanentes, reportan una relación de 46.9% para personal masculino (con un monto de L.232.4 millones) y de un 53.1% para personal femenino (con una ejecución de L.262.8 millones por concepto de salarios).

SECTOR PÚBLICO DESCENTRALIZADO (SPD)

SALARIOS SEGÚN GÉNERO

(Cifras en Lempiras)

En relación al sueldo promedio mensual por género en la categoría de permanentes se manejan salarios similares en ambos géneros, el personal masculino registra un sueldo promedio de L.28,845.1 y el personal femenino de L.28,843.8. Por otra parte, el sueldo promedio mensual en la categoría de “no

Salario Promedio Mensual Septiembre 2021		
	M	F
Permanente	28,845.1	28,843.8
No Permanentes	15,340.4	13,471.3
Contrato	17,204.0	16,858.4
Jornales / Contratos Especiales / Servicios Personales	13,476.8	10,084.2
TOTAL	27,583.7	27,154.0

Fuente: SPD

permanentes” por género, asciende a L.15,340.4 al personal masculino y L.13,471.3 femenino, manteniendo una representación en promedio casi equitativa en dichas modalidades a nivel general para ambos géneros.

VII. INSTITUCIONES DEL SPD CON CONTRATO COLECTIVO

Las Instituciones que están sindicalizadas y que cuentan con Contrato Colectivo vigente en el SPD está conformado por un grupo de 20 Instituciones, representando el 55.6% de las 36 Instituciones que conforman el SPD, las cuales se detallan en el siguiente cuadro:

INSTITUCIONES DEL SPD SINDICALIZADAS CON CONTRATO COLECTIVO		
SECTOR FINANCIERO		
1	BANCO CENTRAL DE HONDURAS	BCH
SECTOR DEPORTES		
2	COMISIÓN NACIONAL PRO-INSTALACIONES DEPORTIVAS Y MEJORAMIENTO DEL DEPORTE	CONAPID
SECTOR EDUCACIÓN		
3	INSTITUTO NACIONAL DE FORMACIÓN PROFESIONAL	INFOP
4	UNIVERSIDAD NACIONAL DE CIENCIAS FORESTALES	UNACIFOR
5	UNIVERSIDAD NACIONAL AUTÓNOMA DE HONDURAS	UNAH
6	UNIVERSIDAD PEDAGÓGICA NACIONAL FRANCISCO MORAZÁN	UPNFM
7	UNIVERSIDAD NACIONAL DE AGRICULTURA	UNAG
SECTOR SOCIAL		
8	PATRONATO NACIONAL DE LA INFANCIA	PANI
SECTOR PREVISIÓN SOCIAL		
9	INSTITUTO HONDUREÑO DE SEGURIDAD SOCIAL	IHSS
10	INSTITUTO NACIONAL DE JUBILACIONES Y PENSIONES DE LOS EMPLEADOS Y FUNCIONARIOS DEL PODER EJECUTIVO	INJUPEMP
11	INSTITUTO NACIONAL DE PREVISIÓN DEL MAGISTERIO	INPREMA
SECTOR PRODUCCIÓN & SERVICIOS / EMPRESAS PÚBLICAS		
12	EMPRESA NACIONAL DE ENERGÍA ELÉCTRICA	ENEE
13	EMPRESA HONDUREÑA DE TELECOMUNICACIONES	HONDUTEL
14	EMPRESA NACIONAL PORTUARIA	ENP
15	SERVICIO AUTÓNOMO NACIONAL DE ACUEDUCTOS Y ALCANTARILLADOS	SANAA
16	SUPLIDORA NACIONAL DE PRODUCTOS BÁSICOS	BANASUPRO
17	EMPRESA DE CORREOS DE HONDURAS	HONDUCOR
SECTOR ECONÓMICO & SERVICIOS		
18	INSTITUTO NACIONAL AGRARIO	INA
19	INSTITUTO HONDUREÑO DE ANTROPOLOGÍA E HISTORIA	IHAH
20	INSTITUTO NACIONAL DE ESTADÍSTICAS	INE

Es importante mencionar que en el proceso de negociación de contratos colectivos (que por lo general tienen una vigencia aproximada de 2 años), en las Clausulas Económicas se establecen beneficios salariales adicionales, así como pago de bonificaciones periódicas, los cuales tienen un impacto directo a las finanzas de cada una de las Instituciones sindicalizadas, lo cual dificulta el cumplimiento de la disciplina que en materia salarial establece el Gobierno anualmente en las Disposiciones Generales del Presupuesto de Ingresos y Egresos.

Los beneficios salariales adicionales adquiridos en este período 2021 por concepto de bonificaciones negociadas en Contrato Colectivo suman al mes de Septiembre 2021 alrededor de L.97.5 millones, considerando que únicamente 9 Instituciones de 20 presentaron información al respecto.

Por otra parte, los beneficios no enmarcados en Contrato Colectivo (se considera información de las 36 Instituciones del SPD) para este período 2021 se estima en L.21.1 millones.

VIII. PAGO DE BENEFICIOS COLATERALES

Al 30 de Septiembre 2021 se modificó el formato de relación de personal (elaborado por el personal de la DGID) con el fin de poder cuantificar todos aquellos beneficios (colaterales) que también son remunerados pero que no pertenecen al pago de Sueldos y Salarios, tales como pago de bonos y horas extras, a Septiembre 2021 bajo este concepto se ejecutó la cantidad de L.955.2 millones, cifra que al ser comparada con la ejecutada a Septiembre de 2020 de L.567.2 millones se reporta un incremento de L.388.0 millones (68.4%).

IX. PUESTOS DE TRABAJO Y SALARIOS DISTRIBUIDOS POR SECTOR

Las instituciones que conforman el SPD han sido agrupadas en siete sectores, considerando sus objetivos, características comunes y grado de afinidad, los cuales se detallan a continuación:

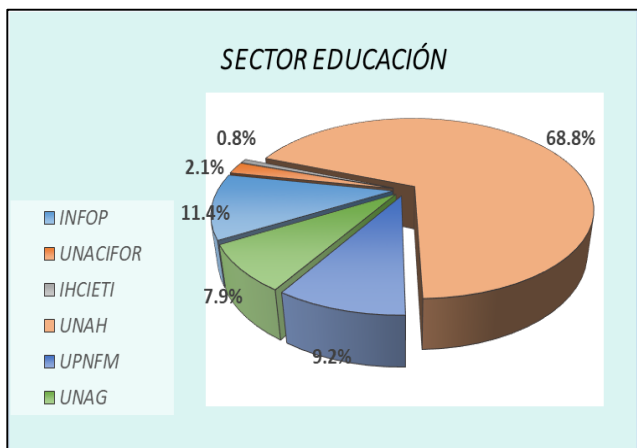
A. SECTOR EDUCACIÓN (SE)

Este sector agrupa las instituciones que desarrollan acciones de enseñanza y/o capacitación, y está compuesto por las siguientes instituciones:

Instituciones del Sector de Educación		
1	INFOP	INSTITUTO NACIONAL DE FORMACIÓN PROFESIONAL
2	UNACIFOR	UNIVERSIDAD NACIONAL DE CIENCIAS FORESTALES
3	IHCIETI	INSTITUTO HONDUREÑO DE CIENCIA TECNOLOGÍA Y LA INNOVACIÓN
4	UNAH	UNIVERSIDAD NACIONAL AUTÓNOMA DE HONDURAS
5	UPNFM	UNIVERSIDAD PEDAGÓGICA NACIONAL FRANCISCO MORAZÁN
6	UNAG	UNIVERSIDAD NACIONAL DE AGRICULTURA

Al finalizar el tercer trimestre 2021 el Sector de Educación reporta un total de 10,381 personas empleadas, que al ser comparado con la cifra de plazas de trabajo registradas a Septiembre 2020 (9,890 empleados), refleja un aumento de 491 puestos de trabajo, de las cuales la UNAH sobresale con un incremento de 475 puestos de trabajo, seguido de la UPNFM que registra un incremento de 64 plazas e IHCIETI con un aumento 2 puestos de trabajo, el resto de Instituciones que integran este sector registran una disminución total de 50 plazas de trabajo en comparación al ejercicio anterior (Septiembre 2020).

En cuanto al número de personas empleadas por institución a Septiembre 2021, la UNAH sobresale en esta sector, representando el 68.7% (7,137 empleados) del total de puestos de trabajo en el grupo del SE, seguido de INFOP con un total de 1,181 empleados (11.4%). Por otra parte, la Institución con menor número de puestos de trabajo en el SE es el IHCIETI con una planta laboral de 79 personas.



EMPLEADOS DEL SECTOR PÚBLICO DESCENTRALIZADO (SPD)

SECTOR EDUCACIÓN

COMPARATIVO SEPTIEMBRE 2020 - 2021

(Salarios en Millones de Lempiras)

Institución	SEPTIEMBRE 2020		SEPTIEMBRE 2021		Variación			
	Empleados	Sueldos	Empleados	Sueldos	Empleados	%	Sueldos	%
INFOP	1,201	302.6	1,181	311.2	-20	-1.7%	8.6	2.8%
UNACIFOR	238	40.3	218	44.5	-20	-8.4%	4.2	10.4%
IHCIETI	77	17.8	79	17.5	2	2.6%	-0.3	-1.7%
UNAH	6,662	1,841.9	7,137	1,921.9	475	7.1%	80.0	4.3%
UPNFM	887	199.6	951	286.7	64	7.2%	87.1	43.7%
UNAG	825	157.7	815	159.3	-10	-1.2%	1.6	1.0%
Total	9,890	2,559.9	10,381	2,741.2	491	5.0%	181.3	7.1%

Fuente: SPD

SUELDOS Y SALARIOS (SE)

El pago por concepto salarial para ese sector al mes de Septiembre 2021 totalizó en L.2,741.2 millones, reflejando un incremento neto de L.181.3 millones en comparación a la cifra registrada a Septiembre 2020 (L.2,559.9 millones).

La Institución que reporta el mayor monto erogado por concepto de pago salarial al 30 de Septiembre 2021 es la UNAH con un monto de L.1,921.9 millones (70.1% del SE), institución que al igual que su planta de personal también registra un incremento (L.80.0 millones) en sueldos y salarios en relación a las cifras erogadas a Septiembre 2020 (L.1,841.9 millones).

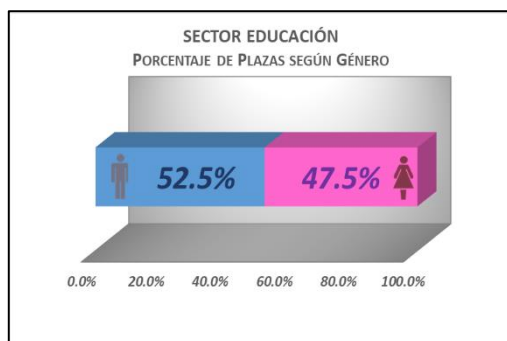
SALARIO PROMEDIO (SE)

El sueldo promedio mensual en el Sector de Educación, asciende a L.29,339.4, sobresaliendo el sueldo promedio de la UPNFM, el cual se sitúa en L.33,496.9 mensual. Por otra parte, el salario promedio más bajo lo registra UNACIFOR con L.22,686.0 mensuales.

SECTOR EDUCACIÓN SUELDO PROMEDIO SEPTIEMBRE 2021

Institución	III TRIMESTRE 2021		Sueldo Promedio
	Empleados	Sueldos en Millones de LPS	
INFOP	1,181	311.2	29,278.4
UNACIFOR	218	44.5	22,686.0
IHCIETI	79	17.5	24,613.2
UNAH	7,137	1,921.9	29,920.8
UPNFM	951	286.7	33,496.9
UNAG	815	159.3	21,723.2
Total	10,381	2,741.2	29,339.4

Fuente: SPD



DISTRIBUCIÓN POR GÉNERO (SE)

Según distribución de género en este Sector el personal masculino (SE) representan el 52.5% (correspondiente a 5,453 puestos de trabajo), y el 47.5% restante al género femenino (4,928 puestos de trabajo).

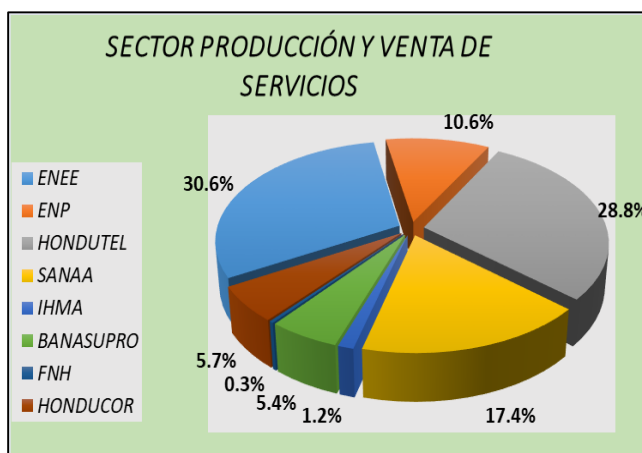
B. SECTOR PRODUCCIÓN Y VENTA DE SERVICIOS (SPYS)

Este sector está conformado por todas aquellas descentralizadas que producen u ofrecen un servicio, en tal situación la mayor parte de sus recursos proviene de las ventas obtenidas en el período. Las instituciones/empresas que lo conforman son las siguientes:

Instituciones del Sector de Producción y Venta de Servicios		
1	ENEE	EMPRESA NACIONAL DE ENERGÍA ELÉCTRICA
2	ENP	EMPRESA NACIONAL PORTUARIA
3	HONDUTEL	EMPRESA HONDUREÑA DE TELECOMUNICACIONES
4	SANAA	SERVICIO AUTÓNOMO NACIONAL DE ACUEDUCTOS Y ALCANTARILLADOS
5	IHMA	INSTITUTO HONDUREÑO DE MERCADEO AGRÍCOLA
6	BANASUPRO	SUPLIDORA NACIONAL DE PRODUCTOS BÁSICOS
7	FNH	FERROCARRIL NACIONAL DE HONDURAS
8	HONDUCOR	EMPRESA DE CORREOS DE HONDURAS

El SPYS¹ reporta un total de 7,271 personas empleadas, que al ser comparado con el registro de puestos de trabajo del período anterior de 7,764 (Septiembre 2020), hay una disminución de 493 puestos de trabajo (6.3%)

La ENEE es la institución que reporta mayor número de empleados en el sector, y representa el 30.6% (2,222 empleados) del total sector. Esta institución, al igual que HONDUTEL y el SANAA (28.8% y 17.4% del sector, respectivamente), disponen de personal técnico numerario a nivel nacional y están encargados del mantenimiento del servicio.



**EMPLEADOS DEL SECTOR PÚBLICO DESCENTRALIZADO (SPD)
SECTOR PRODUCCIÓN Y VENTA DE SERVICIOS
COMPARATIVO SEPTIEMBRE 2020 - 2021**

(Salarios en Millones de Lempiras)

Institución	SEPTIEMBRE 2020		SEPTIEMBRE 2021		Variación			
	Empleados	Sueldos	Empleados	Sueldos	Empleados	%	Sueldos	%
ENEE	2,169	581.4	2,222	630.5	53	2.4%	49.1	8.4%
ENP	769	162.2	770	192.9	1	0.1%	30.7	18.9%
HONDUTEL	2,317	428.5	2,093	386.8	-224	-9.7%	-41.7	-9.7%
SANAA	1,566	246.1	1,264	183.6	-302	-19.3%	-62.6	-25.4%
IHMA	81	12.2	87	13.7	6	7.4%	1.5	12.0%
BANASUPRO	410	56.2	393	55.4	-17	-4.1%	-0.8	-1.5%
FNH	25	3.8	24	3.4	-1	-4.0%	-0.4	-11.1%
HONDUCOR	427	43.5	418	51.9	-9	-2.1%	8.4	19.3%
Total	7,764	1,533.9	7,271	1,518.0	-493	-6.3%	-16.0	-1.0%

Fuente: SPD

¹ Sector Producción y Venta de Servicios

SUELDOS Y SALARIOS (SPYS)

En concepto de salarios para SPYS a septiembre 2021 se erogó la cantidad de L.1,518.0 millones, mostrando una disminución 1.0% (L.16.0 millones) en comparación a septiembre del año anterior, que registró un monto de L.1,533.9 millones en estos renglones. La institución que reporta la mayor reducción por concepto de pagos salariales es el SANAA, con una disminución de L.62.6 millones al comparar ambos períodos, por otra parte, la ENEE registra un incremento de L.49.1 millones, pasando de L.581.4 millones (Septiembre 2020) a L.630.5 millones a Septiembre 2021.

SALARIO PROMEDIO (SPYS)

Al mes de septiembre 2021 el sueldo promedio mensual registrado en el sector de producción y venta de servicios asciende a L.23,196.4, sobresaliendo el sueldo promedio de la ENEE (institución sindicalizada), el cual se sitúa en L.31,525.7 mensual. Por otra parte, el salario promedio más bajo es el que registra HONDUCOR de L.13,759.9 mensuales, convirtiéndose este grupo de instituciones como el sector con el salario promedio más desigual.

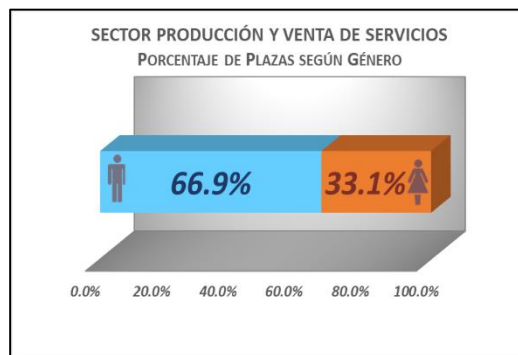
SECTOR PRODUCCIÓN Y VENTA DE SERVICIOS SUELDO PROMEDIO SEPTIEMBRE 2021

Institución	III TRIMESTRE 2021		Sueldo Promedio
	Empleados	Sueldos en Millones de LPS	
ENEE	2,222	630.5	31,525.7
ENP	770	192.9	27,828.3
HONDUTEL	2,093	386.8	20,531.4
SANAA	1,264	183.6	16,135.7
IHMA	87	13.7	17,445.7
BANASUPRO	393	55.4	15,663.0
FNH	24	3.4	15,648.1
HONDUCOR	418	51.9	13,795.9
Total	7,271	1,518.0	23,196.4

Fuente: SPD

DISTRIBUCIÓN POR GÉNERO (SPYS)

Según distribución de género en este Sector el personal masculino (SPYS) representan el 66.9% (correspondiente a 4,861 puestos de trabajo), y el 33.1% restante al género femenino (2,410 puestos de trabajo), esta representación se explica debido a que en este sector se contrata personal técnico (en su mayoría del género masculino) de campo que se especializa en el trabajo físico para la distribución del servicio/producto, así como el mantenimiento permanente del mismo.

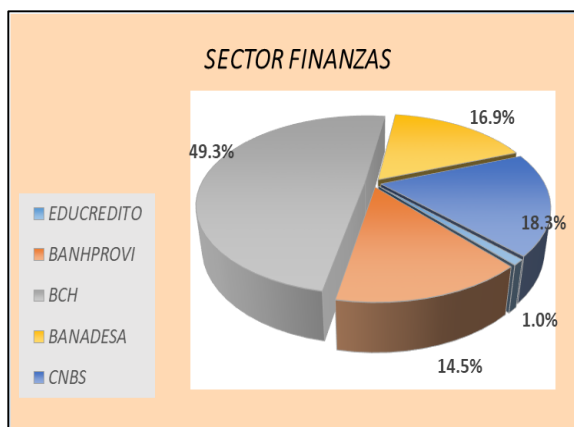


C. SECTOR FINANZAS (SF)

Este sector está conformado por todas aquellas instituciones/entidades bancarias del Sector Público Descentralizado dedicadas a realizar operaciones crediticias como actividad central, incluyendo el Banco Central (rector de la política monetaria), las cuales se detallan en el siguiente cuadro:

<i>Instituciones del Sector Finanzas</i>		
1	EDUCRÉDITO	INSTITUTO DE CRÉDITO EDUCATIVO
2	BANHPROVI	BANCO HONDUREÑO PARA LA PRODUCCIÓN Y LA VIVIENDA
3	BCH	BANCO CENTRAL DE HONDURAS
4	BANADESA	BANCO NACIONAL DE DESARROLLO AGRÍCOLA
5	CNBS	COMISIÓN NACIONAL DE BANCOS Y SEGUROS

El Sector Finanzas (SF) al finalizar el tercer período trimestral 2021, reporta 2,537 puestos de trabajo, superior en 89 puestos en relación a Septiembre 2020 que registró 2,448. La institución que genera mayor número de puestos de trabajo es el BCH con 1,251 (49.3% del SF), que en relación al período anterior (1,198 plazas ocupadas) reporta un incremento de 53 empleados. La distribución de puestos de trabajo por institución en este sector se puede apreciar en la gráfica lateral.



SUELDOS Y SALARIOS (SF)

La retribución salarial en el SF² al mes de Septiembre 2021 totalizó en L.831.5 millones, registrando un incremento del 10.0% (L.75.4 millones) en relación al mismo periodo del año anterior, que registró por este concepto un monto de L.756.1 millones. La institución que reporta el mayor monto erogado en concepto de salarios del sector es el BCH con L.467.0 millones (monto que representa el 56.2% de la cantidad reportada en el sector).

² Sector Finanzas.

EMPLEADOS DEL SECTOR PÚBLICO DESCENTRALIZADO (SPD)
SECTOR FINANZAS
COMPARATIVO SEPTIEMBRE 2020 - 2021

(Salarios en Millones de Lempiras)

Institución	SEPTIEMBRE 2020		SEPTIEMBRE 2021		Variación			
	Empleados	Sueldos	Empleados	Sueldos	Empleados	%	Sueldos	%
EDUCREDITO	23	3.2	25	3.3	2	8.7%	0.1	3.1%
BANHPROVI	331	94.1	367	125.0	36	10.9%	30.9	32.8%
BCH	1,198	433.2	1,251	467.0	53	4.4%	33.8	7.8%
BANADESA	433	59.2	429	62.4	-4	-0.9%	3.2	5.4%
CNBS	463	166.4	465	173.8	2	0.4%	7.4	4.4%
Total	2,448	756.1	2,537	831.5	89	3.6%	75.4	10.0%

Fuente: SPD

SALARIO PROMEDIO (SF)

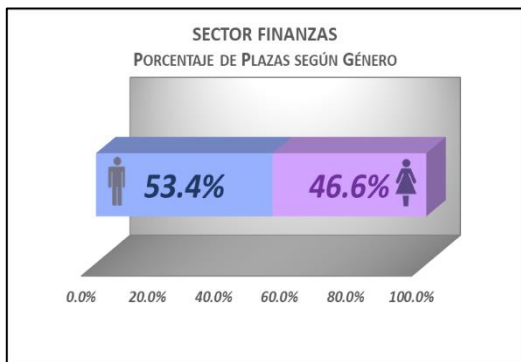
En relación al sueldo promedio mensual en el Sector Finanzas, este se ubica en L.36,416.6, siendo el más alto de todos los demás sectores, sobresaliendo el sueldo promedio de la CNBS, el cual registra en promedio un salario de L.41,529.3 mensual, seguido por el salario promedio del BCH (L. 41,477.9 mensuales). Por otra parte, el salario promedio más bajo es el que registra EDUCREDITO de L.14,666.7 mensuales.

SECTOR FINANZAS
SUELDO PROMEDIO SEPTIEMBRE 2021

Institución	III TRIMESTRE 2021		Sueldo Promedio
	Empleados	Sueldos en Millones de LPS	
EDUCREDITO	25	3.3	14,666.7
BANHPROVI	367	125.0	37,844.4
BCH	1,251	467.0	41,477.9
BANADESA	429	62.4	16,161.6
CNBS	465	173.8	41,529.3
Total	2,537	831.5	36,416.6

Fuente: SPD

DISTRIBUCIÓN POR GÉNERO (SF)

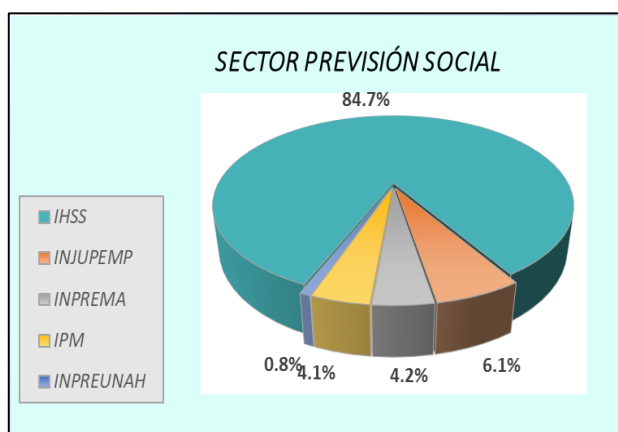


Según distribución de género en este Sector el personal masculino (SF) está representado en un 53.4% (correspondiente a 1,355 puestos de trabajo), y el 46.6% restante al género femenino (1,182 puestos de trabajo).

D. SECTOR PREVISIÓN SOCIAL (SPS)

La actividad central en este sector es la transmisión de pagos y pensiones, pasividades, retiros, y todo lo relacionado con la atención del sector de pensionados, las instituciones que lo conforman son las siguientes:

Instituciones del Sector de Previsión Social		
1	IHSS	INSTITUTO HONDUREÑO DE SEGURIDAD SOCIAL
2	INJUPEMP	INSTITUTO NACIONAL DE JUBILACIONES Y PENSIONES DE LOS EMPLEADOS Y FUNCIONARIOS DEL PODER EJECUTIVO
3	INPREMA	INSTITUTO NACIONAL DE PREVISIÓN DEL MAGISTERIO
4	IPM	INSTITUTO DE PREVISIÓN MILITAR
5	INPREUNAH	INSTITUTO DE PREVISIÓN SOCIAL DE LOS EMPLEADOS DE LA UNIVERSIDAD NACIONAL AUTÓNOMA DE HONDURAS



El Sector de Previsión Social a Septiembre 2021 reporta 7,703 puestos de trabajo, registrando una disminución de 30 empleados (0.4%) en relación a la cifra registrada a Septiembre 2020 (7,733 puestos de trabajo), variación que se origina principalmente en el número puestos de trabajo registrados por el IHSS que pasó de 6,559 plazas (Septiembre 2020) a 6,528 plazas al mes de Septiembre 2021.

Por otra parte el IHSS es la institución que recoge el mayor número de puestos de trabajo en el sector con 6,528 (84.7% del total de puestos en el sector), lo cual es congruente con la dimensión de la institución, ya que aparte de brindar servicios de previsión social (aplicable a personas aportantes del sector privado en el régimen de invalidez, vejez y muerte) también proporciona servicios de salud, considerando en este componente el personal suficiente para atender también a pacientes contagiados por el COVID-19 (enfermedad/pandemia que ha puesto en crisis el sistema sanitario a nivel nacional y global).

EMPLEADOS DEL SECTOR PÚBLICO DESCENTRALIZADO (SPD)

SECTOR PREVISIÓN SOCIAL

COMPARATIVO SEPTIEMBRE 2020 - 2021

(Salarios en Millones de Lempiras)

Institución	SEPTIEMBRE 2020		SEPTIEMBRE 2021		Variación			
	Empleados	Sueldos	Empleados	Sueldos	Empleados	%	Sueldos	%
IHSS	6,559	1,510.5	6,528	1,634.8	-31	-0.5%	124.3	8.2%
INJUPEMP	470	116.2	470	119.3	0	0.0%	3.1	2.7%
INPREMA	328	80.2	327	97.3	-1	-0.3%	17.1	21.3%
IPM	325	66.2	319	72.4	-6	-1.8%	6.2	9.4%
INPREUNAH	51	10.3	59	12.2	8	15.7%	1.9	18.3%
Total	7,733	1,783.4	7,703	1,936.0	-30	-0.4%	152.6	8.6%

Fuente: SPD

SUELDOS Y SALARIOS (SPS)

En concepto de salarios al mes de septiembre 2021 se pagaron L.1,936.0 millones, monto que se incrementó en L.152.6 millones en comparación a la cifra registrada a septiembre 2020 (L.1,783.4 millones). La institución que reporta el mayor monto por concepto de pago de salarios es el IHSS con un monto ejecutado de L.1,634.8 millones (el 84.4% del sector, porcentaje que es congruente con la cantidad de puestos de trabajo), seguido de INJUPEMP con un monto de L.119.3 millones.

SALARIO PROMEDIO (SPS)

SECTOR PREVISIÓN SOCIAL
SUELDO PROMEDIO SEPTIEMBRE 2021

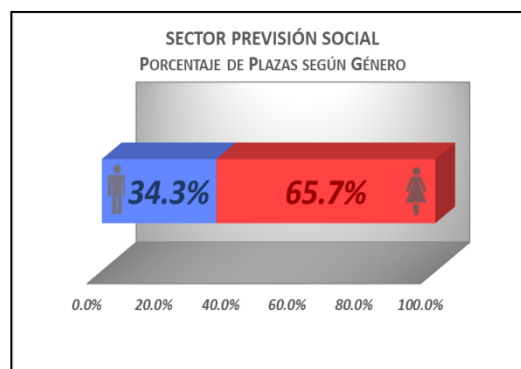
Institución	III TRIMESTRE 2021		Sueldo Promedio
	Empleados	Sueldos en Millones de LPS	
IHSS	6,528	1,634.8	27,825.4
INJUPEMP	470	119.3	28,203.3
INPREMA	327	97.3	33,061.5
IPM	319	72.4	25,217.7
INPREUNAH	59	12.2	22,975.5
Total	7,703	1,936.0	27,925.6

Fuente: SPD

En relación al sueldo promedio mensual en el sector de previsión social, este asciende a L.27,925.6, sobresaliendo el sueldo promedio del INPREMA, el cual se sitúa en L.33,061.5 mensual. Por otra parte, el salario promedio más bajo es el que registra el INPREUNAH de L.22,975.5 mensuales. En general este sector es el que registra sueldos promedios similares (a excepción de las Instituciones mencionadas).

DISTRIBUCIÓN POR GÉNERO (SPS)

Según distribución de género en este Sector (SPS) el personal femenino representa el 65.7% (correspondiente a 5,059 puestos de trabajo), y el 34.3% restante al género masculino (2,644 puestos de trabajo), siendo este sector el que tienen mayor representación femenina en puestos de trabajo.

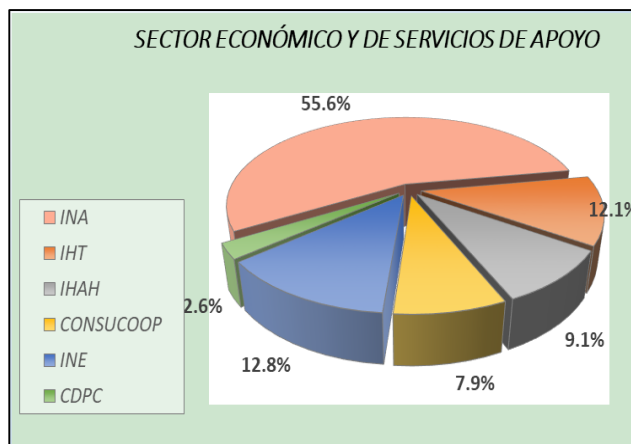


E. SECTOR ECONÓMICO Y SERVICIOS (SES)

Este sector se relaciona con el emprendimiento de actividades que en forma directa o indirecta promueven el desarrollo de distintas actividades económicas, patrimonio cultural o natural del país. Las instituciones descentralizadas que lo componen son las siguientes:

Instituciones del Sector Económico y de Servicios de Apoyo		
1	INA	INSTITUTO NACIONAL AGRARIO
2	IHT	INSTITUTO HONDUREÑO DE TURISMO
3	IHAH	INSTITUTO HONDUREÑO DE ANTROPOLOGÍA E HISTORIA
4	CONSUCCOOP	CONSEJO NACIONAL SUPERVISOR DE COOPERATIVAS
5	INE	INSTITUTO NACIONAL DE ESTADÍSTICAS
6	CDPC	COMISIÓN PARA LA DEFENSA Y LA PROMOCIÓN DE LA COMPETENCIA

El Sector Económico y de Servicios de Apoyo (SES) a Septiembre 2021 reporta 1,286 puestos de trabajo, registro que experimenta un incremento de 25 puestos de trabajo (2.0%) en relación al número de personas reportadas en el sector al mes de Septiembre 2020 (1,261 empleados). La institución que genera mayor número de puestos de trabajo es el INA con 715 (55.6%), debido en gran parte por el manejo de la Política Agraria del país y la asistencia técnica a las familias campesinas.



El INA, CDPC y el IHAH son las instituciones que para este tercer trimestre presentan una disminución en sus filas de empleados, en total muestran una reducción de 9 plazas en relación a las registradas a Septiembre 2020 (720, 37 y 118 puestos de trabajo respectivamente), detalle mostrado en el cuadro siguiente.

EMPLEADOS DEL SECTOR PÚBLICO DESCENTRALIZADO (SPD)
SECTOR ECONÓMICO Y SERVICIOS DE APOYO
COMPARATIVO SEPTIEMBRE 2020 - 2021

(Salarios en Millones de Lempiras)

Institución	SEPTIEMBRE 2020		SEPTIEMBRE 2021		Variación			
	Empleados	Sueldos	Empleados	Sueldos	Empleados	%	Sueldos	%
INA	720	119.9	715	83.5	-5	-0.7%	-36.4	-30.3%
IHT	149	31.6	155	31.3	6	4.0%	-0.3	-0.9%
IHAH	118	17.9	117	20.5	-1	-0.8%	2.6	14.6%
CONSUCCOOP	88	18.6	101	7.9	13	14.8%	-10.7	-57.5%
INE	149	32.2	164	31.0	15	10.1%	-1.2	-3.8%
CDPC	37	14.7	34	13.1	-3	-8.1%	-1.6	-11.2%
Total	1,261	234.9	1,286	187.3	25	2.0%	-47.6	-20.3%

Fuente: SPD

SUELDOS Y SALARIOS

En concepto de salarios se pagaron L.187.3 millones al mes de Septiembre 2021, monto que decreció en L.47.6 millones (alrededor del 20.3%) al erogado por el mismo concepto a Septiembre 2020 que totalizó en L.234.9 millones. Esta variación corresponde a montos salariales pagados al personal del INA, CONSUCOOP, CDPC, INE y IHT, por otra parte, únicamente el IHAH reporta incrementos en este concepto, por un monto de L.2.6 millones en relación a Septiembre 2020 (L.17.9 millones).

SALARIO PROMEDIO (SES)

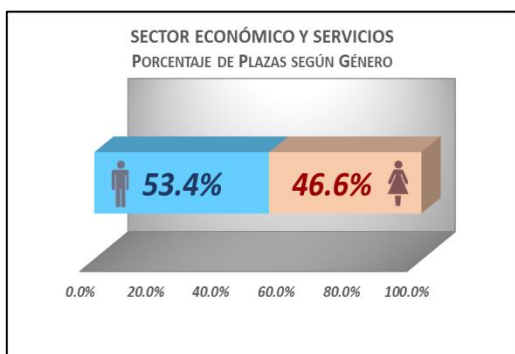
En relación al sueldo promedio mensual en el sector económico y servicios de apoyo, asciende a L.16,181.1, sobresaliendo el sueldo promedio de CDPC, el cual se sitúa en L.42,679.7 mensual, muy por encima de los salarios promedio registrados en el SPD.

Por otra parte, el salario promedio más bajo en este sector es el que registra CONSUCOOP de L.8,690.9 mensuales.

SECTOR ECONÓMICO Y SERVICIOS DE APOYO SUELDO PROMEDIO SEPTIEMBRE 2021

Institución	III TRIMESTRE 2021		Sueldo Promedio
	Empleados	Sueldos en Millones de LPS	
INA	715	83.5	12,975.9
IHT	155	31.3	22,437.3
IHAH	117	20.5	19,487.2
CONSUCOOP	101	7.9	8,690.9
INE	164	31.0	21,002.7
CDPC	34	13.1	42,679.7
Total	1,286	187.3	16,181.1

Fuente: SPD



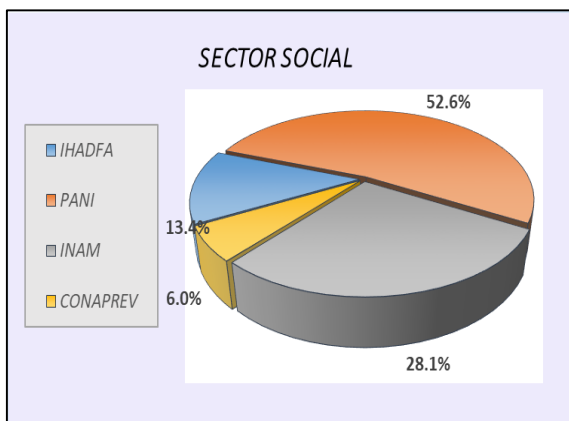
DISTRIBUCIÓN POR GÉNERO (SES)

Según distribución de género en este Sector el personal masculino (SES) representan el 53.4% (correspondiente a 687 puestos de trabajo), y el 46.6% restante al género femenino (599 puestos de trabajo).

F. SECTOR SOCIAL (SS)

Este sector está conformado por todas aquellas entidades descentralizadas que desarrollan acciones de protección y apoyo a la familia (de bienestar social en general). Las instituciones que lo componen se detallan en el cuadro.

Instituciones del Sector Social		
1	IHADFA	INSTITUTO HONDUREÑO PARA LA PREVENCIÓN DEL ALCOHOLISMO, DROGADICCIÓN Y FARMACODEPENDENCIA
2	PANI	PATRONATO NACIONAL DE LA INFANCIA
3	INAM	INSTITUTO NACIONAL DE LA MUJER
4	CONAPREV	COMITÉ NACIONAL DE PREVENCIÓN CONTRA LA TORTURA, TRATOS CRUELES INHUMANOS O DEGRADANTES



El Sector Social a Septiembre 2021 reporta 352 puestos de trabajo, aumentando en 16 puestos de trabajo en relación al mismo período del año anterior que reportó una planta de 336 empleados en el sector. La institución con mayor número de empleados en el sector es el PANI con una planilla de 185 empleados (permanentes y de contrato), esta institución representa el 52.6% del total de empleados en el sector.

El IHADFA es la única institución que no reporta variaciones en su planta laboral.

EMPLEADOS DEL SECTOR PÚBLICO DESCENTRALIZADO (SPD)

SECTOR SOCIAL

COMPARATIVO SEPTIEMBRE 2020 - 2021

(Salarios en Millones de Lempiras)

Institución	SEPTIEMBRE 2020		SEPTIEMBRE 2021		Variación			
	Empleados	Sueldos	Empleados	Sueldos	Empleados	%	Sueldos	%
IHADFA	47	7.6	47	7.9	0	0.0%	0.3	3.4%
PANI	178	42.0	185	44.0	7	3.9%	2.0	4.8%
INAM	96	17.4	99	17.7	3	3.1%	0.3	1.7%
CONAPREV	15	3.1	21	4.1	6	40.0%	1.0	31.3%
Total	336	70.1	352	73.7	16	4.8%	3.5	5.0%

Fuente: SPD

SUELDOS Y SALARIOS

En concepto de salarios este sector erogó L.73.7 millones al mes de Septiembre 2021, reflejando un incremento de L.3.6 millones (5.0%), al contrastarlo con la cifra al mes de Septiembre 2020 (L.70.1 millones). Todas las Instituciones que conforman este sector, registran incrementos al mes de Septiembre 2021 por concepto de sueldos y salarios, sobresaliendo el PANI (institución sindicalizada) con un incremento en esta variable de L.2.0 millones al comparar ambos períodos.

SALARIO PROMEDIO (SS)

SECTOR SOCIAL SUELDO PROMEDIO SEPTIEMBRE 2021

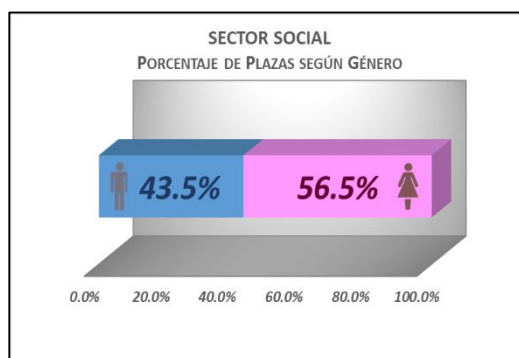
Institución	III TRIMESTRE 2021		Sueldo Promedio
	Empleados	Sueldos en Millones de LPS	
IHADFA	47	7.9	18,676.1
PANI	185	44.0	26,426.4
INAM	99	17.7	19,865.3
CONAPREV	21	4.1	21,529.1
Total	352	73.7	23,254.1

Fuente: SPD

El sueldo promedio mensual en el sector social, se estima en L.23,254.1, sobresaliendo el sueldo promedio pagado por el PANI, el cual se estima en L.26,426.4 mensual, única institución sindicalizada en este sector, por otra parte, el salario promedio más bajo es el que registra el IHADFA que paga aproximadamente un salario promedio de L.18,676.1 mensuales.

DISTRIBUCIÓN POR GÉNERO (SS)

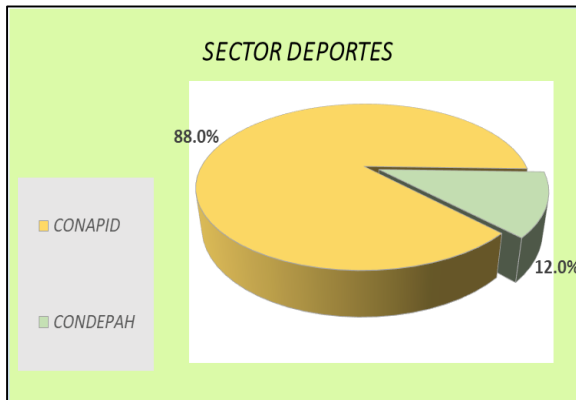
Según distribución de género en este Sector el personal masculino (SS) está representado en un 43.5% (correspondiente a 153 puestos de trabajo), y el 56.5% restante al género femenino (199 puestos de trabajo), siendo este otro sector con bastante representación del género femenino.



G. SECTOR DEPORTES (SD)

Este sector agrupa las instituciones descentralizadas que emprenden acciones para el desarrollo y promoción del deporte, así como la construcción de instalaciones para el mismo fin, y está compuesto por las siguientes instituciones:

Instituciones del Sector de Deporte		
1	CONAPID	COMISIÓN NACIONAL PRO-INSTALACIONES DEPORTIVAS Y MEJORAMIENTO DEL DEPORTE
2	CONDEPAH	CONFEDERACIÓN DEPORTIVA AUTÓNOMA DE HONDURAS



El Sector Deporte al finalizar el mes de Septiembre 2021 reporta una planta de 133 puestos de trabajo, reportando un incremento de 2 plazas de trabajo en relación a Septiembre 2020 que reportó 131 puestos de trabajo, en este último sector CONAPID sobresale en el número total de plazas, reportando el 88.0% del sector (117 empleados).

**EMPLEADOS DEL SECTOR PÚBLICO DESCENTRALIZADO (SPD)
SECTOR DEPORTES
COMPARATIVO SEPTIEMBRE 2020 - 2021**

(Salarios en Millones de Lempiras)

Institución	SEPTIEMBRE 2020		SEPTIEMBRE 2021		Variación			
	Empleados	Sueldos	Empleados	Sueldos	Empleados	%	Sueldos	%
CONAPID	117	18.7	117	18.9	0	0.0%	0.2	1.1%
CONDEPAH	14	1.9	16	1.7	2	14.3%	-0.2	-7.9%
Total	131	20.6	133	20.6	2	1.5%	0.0	0.2%

Fuente: SPD

SUELDOS Y SALARIOS (SD)

En concepto de salarios el sector deportes erogó la cantidad de L.20.6 millones, cifra que se mantiene inalterable en relación al monto erogado por concepto de sueldos y salarios al mes de Septiembre 2020, reportando unicamente cambios en los montos erogados internamente en ambas instituciones. CONAPID es la institución que registra el mayor pago salarial con L.18.9 millones, cifra que incremento en L.0.2 millones en relación a la registrada a Septiembre 2020 (L.18.7 millones).

**SECTOR DEPORTES
SUELDO PROMEDIO SEPTIEMBRE 2021**

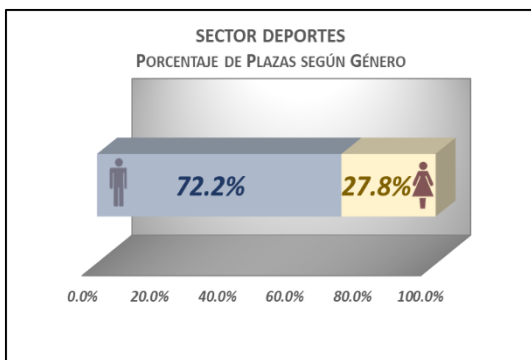
Institución	III TRIMESTRE 2021		Sueldo Promedio
	Empleados	Sueldos en Millones de LPS	
CONAPID	117	18.9	17,948.7
CONDEPAH	16	1.7	12,083.3
Total	133	20.6	17,243.1

Fuente: SPD

SALARIO PROMEDIO (SD)

En relación al sueldo promedio mensual en el sector deporte registra un salario de L.17,243.1 mensual, sobresaliendo el sueldo promedio pagado por CONAPID, el cual se sitúa en L.17,948.7 mensual.

DISTRIBUCIÓN POR GÉNERO (SD)



Según distribución de género en este Sector el personal masculino (SD) representan el 72.2% (correspondiente a 96 puestos de trabajo), y el 27.8% restante al género femenino (37 puestos de trabajo), siendo este sector el que registra mayor representación masculina en puestos de trabajo.

X. CONCLUSIONES Y RECOMENDACIONES

CONCLUSIONES

- El número de puestos de trabajo en el Sector Público Descentralizado totalizó en 29,663 puestos. En relación a Septiembre del año anterior (2020) registra un incremento de 100 plazas de trabajo. A nivel salarial el pago por este concepto totalizó en L.7,308.2 millones, superior en L.349.3 millones en relación al monto registrado a septiembre 2020 (L.6,958.9 millones).
- El sueldo promedio del SPD a septiembre 2021 es de L.27,374.9 mensual, y a nivel de categorías un empleado permanente del SPD devenga en promedio L.28,844.4 y en la modalidad de no permanente (jornal, contrato/especiales y servicios profesionales) un empleado gana un salario promedio mensual de L.16,094.7.
- La población femenina representa el 49% del total de puestos de trabajo del sector y absorbe el 48% de la planilla pagada. El sueldo promedio mensual de los hombres fue de L.27,583.7, ligeramente superior en comparación al sueldo promedio de las mujeres de L.27,154.0 mensuales.
- Según reportes al mes de Septiembre 2021, el personal permanente del SPD aumentó en un 2.3% (587 plazas) comparado con los registros a Septiembre 2020, por otra parte, el personal no permanente registra una disminución neta del 12.5%, es decir 487 puestos de trabajo.
- A pesar de que la ejecución de metas institucionales del SPD se ha visto afectada por la crisis generada por la pandemia del COVID-19, las políticas gubernamentales relacionadas con RRHH han sido de preservar las plazas de trabajo, apoyadas de herramientas tecnológicas (teletrabajo) para evitar contagios en lugares de trabajo.

RECOMENDACIONES

- A efectos de dar cumplimiento a la normativa vigente, es importante que las instituciones que conforman el SPD remitan información en tiempo y forma. Para la consolidación del presente Informe se requiere información de recursos humanos (en forma física y digital) en el formato de Relación de Personal que ha sido remitido a cada una de las Instituciones a través de sus enlaces en el área de Recursos Humanos.

Asimismo, también se requiere información referente a beneficios e impactos económicos derivados de negociaciones de Contratos Colectivos y monto de colaterales pagados por las Instituciones del SPD a sus empleados.

XI. ANEXOS

IX.I. Número de Empleados del Sector Público Descentralizado Septiembre 2021

No.	Institución	Permanente	Contrato	Jornal	Contratos Especiales	Servicios Profesionales	Total	%
1	IHSS	5,021	1,310	0	197	0	6,528	22.0%
2	UNAH	7,125	11	0	1	0	7,137	24.1%
3	ENEE	1,961	261	0	0	0	2,222	7.5%
4	HONDUTEL	2,037	47	9	0	0	2,093	7.1%
5	SANAA	1,082	161	0	21	0	1,264	4.3%
6	ENP	755	0	13	0	2	770	2.6%
7	INA	715	0	0	0	0	715	2.4%
8	INFOP	747	383	51	0	0	1,181	4.0%
9	BCH	1,148	103	0	0	0	1,251	4.2%
10	UPNFM	763	40	0	148	0	951	3.2%
11	BANADESA	286	143	0	0	0	429	1.4%
12	HONDUCOR	418	0	0	0	0	418	1.4%
13	INJUPEMP	411	0	0	0	59	470	1.6%
14	CNBS	460	5	0	0	0	465	1.6%
15	INPREMA	311	16	0	0	0	327	1.1%
16	IPM	304	15	0	0	0	319	1.1%
17	PANI	172	13	0	0	0	185	0.6%
18	CONAPID	117	0	0	0	0	117	0.4%
19	IHAH	116	1	0	0	0	117	0.4%
20	INE	97	44	0	13	10	164	0.6%
21	BANPROVI	351	16	0	0	0	367	1.2%
22	IHT	92	63	0	0	0	155	0.5%
23	BANASUPRO	362	7	2	0	22	393	1.3%
24	IHMA	72	13	0	2	0	87	0.3%
25	INAM	94	5	0	0	0	99	0.3%
26	CONSUCOOP	98	0	0	0	3	101	0.3%
27	IHADFA	39	8	0	0	0	47	0.2%
28	INPREUNAH	50	1	0	8	0	59	0.2%
29	EDUCREDITO	23	2	0	0	0	25	0.1%
30	FNH	14	9	0	0	1	24	0.1%
31	CDPC	33	1	0	0	0	34	0.1%
32	CONDEPAH	11	2	0	0	3	16	0.1%
33	UNAG	728	84	0	0	3	815	2.7%
34	CONAPREV	17	2	0	2	0	21	0.1%
35	UNACIFOR	189	29	0	0	0	218	0.7%
36	IHCIETI	25	32	0	0	22	79	0.3%
Totales		26,244	2,827	75	392	125	29,663	100.0%

IX.II. Salarios Pagados por el Sector Público Descentralizado A Septiembre 2021

(Salarios en millones de Lempiras)

No.	Institución	Permanente	Contrato	Jornal	Contratos Especiales	Servicios Profesionales	Total	%
1	IHSS	1,427.9	192.0	0.0	14.9	0.0	1,634.8	22.4%
2	UNAH	1,920.1	1.0	0.0	0.8	0.0	1,921.9	26.3%
3	ENEE	575.8	54.7	0.0	0.0	0.0	630.5	8.6%
4	HONDUTEL	380.8	5.7	0.3	0.0	0.0	386.8	5.3%
5	SANAA	165.8	16.2	0.0	1.6	0.0	183.6	2.5%
6	ENP	191.2	0.0	0.6	0.0	1.1	192.9	2.6%
7	INA	83.5	0.0	0.0	0.0	0.0	83.5	1.1%
8	INFOP	246.4	59.5	5.3	0.0	0.0	311.2	4.3%
9	BCH	449.8	17.2	0.0	0.0	0.0	467.0	6.4%
10	UPNFM	265.0	9.2	0.0	12.3	0.2	286.7	3.9%
11	BANADESA	45.9	16.5	0.0	0.0	0.0	62.4	0.9%
12	HONDUCOR	51.9	0.0	0.0	0.0	0.0	51.9	0.7%
13	INJUPEMP	110.6	0.0	0.0	0.0	8.7	119.3	1.6%
14	CNBS	172.0	1.8	0.0	0.0	0.0	173.8	2.4%
15	INPREMA	91.3	6.0	0.0	0.0	0.0	97.3	1.3%
16	IPM	70.4	2.0	0.0	0.0	0.0	72.4	1.0%
17	PANI	42.2	1.8	0.0	0.0	0.0	44.0	0.6%
18	CONAPID	18.9	0.0	0.0	0.0	0.0	18.9	0.3%
19	IHAH	18.0	1.4	1.1	0.0	0.0	20.5	0.3%
20	INE	21.1	5.8	0.0	2.6	1.5	31.0	0.4%
21	BANPROVI	122.1	2.9	0.0	0.0	0.0	125.0	1.7%
22	IHT	20.5	10.5	0.0	0.3	0.0	31.3	0.4%
23	BANASUPRO	50.6	0.6	0.2	0.0	4.0	55.4	0.8%
24	IHMA	11.7	1.9	0.0	0.1	0.0	13.7	0.2%
25	INAM	16.5	1.2	0.0	0.0	0.0	17.7	0.2%
26	CONSUCOOP	7.6	0.0	0.0	0.0	0.3	7.9	0.1%
27	IHADFA	7.7	0.2	0.0	0.0	0.0	7.9	0.1%
28	INPREUNAH	11.4	0.1	0.0	0.7	0.0	12.2	0.2%
29	EDUCREDITO	2.7	0.6	0.0	0.0	0.0	3.3	0.0%
30	FNH	2.5	0.7	0.0	0.0	0.2	3.4	0.0%
31	CDPC	12.9	0.2	0.0	0.0	0.0	13.1	0.2%
32	CONDEPAH	1.2	0.2	0.0	0.0	0.4	1.7	0.0%
33	UNAG	144.5	14.4	0.0	0.0	0.4	159.3	2.2%
34	CONAPREV	3.5	0.3	0.0	0.3	0.0	4.1	0.1%
35	UNACIFOR	41.0	3.5	0.0	0.0	0.0	44.5	0.6%
36	IHCIETI	8.0	4.9	0.0	0.0	4.6	17.5	0.2%
Totales		6,812.9	432.9	7.5	33.6	21.3	7,308.2	100.0%

IX.III. Comparativo Número de Empleados del Sector Público Descentralizado Septiembre 2020 - Septiembre 2021

No.	Institución	Septiembre 2020		Septiembre 2021		Variación	
						Absoluta	%
1	IHSS	6,559	22.2%	6,528	22.0%	-31	-0.5%
2	UNAH	6,662	22.5%	7,137	24.1%	475	7.1%
3	ENEE	2,169	7.3%	2,222	7.5%	53	2.4%
4	HONDUTEL	2,317	7.8%	2,093	7.1%	-224	-9.7%
5	SANAA	1,566	5.3%	1,264	4.3%	-302	-19.3%
6	ENP	769	2.6%	770	2.6%	1	0.1%
7	INA	720	2.4%	715	2.4%	-5	-0.7%
8	INFOP	1,201	4.1%	1,181	4.0%	-20	-1.7%
9	BCH	1,198	4.1%	1,251	4.2%	53	4.4%
10	UPNFM	887	3.0%	951	3.2%	64	7.2%
11	BANADESA	433	1.5%	429	1.4%	-4	-0.9%
12	HONDUCOR	427	1.4%	418	1.4%	-9	-2.1%
13	INJUPEMP	470	1.6%	470	1.6%	0	0.0%
14	CNBS	463	1.6%	465	1.6%	2	0.4%
15	INPREMA	328	1.1%	327	1.1%	-1	-0.3%
16	IPM	325	1.1%	319	1.1%	-6	-1.8%
17	PANI	178	0.6%	185	0.6%	7	3.9%
18	CONAPID	117	0.4%	117	0.4%	0	0.0%
19	IHAH	118	0.4%	117	0.4%	-1	-0.8%
20	INE	149	0.5%	164	0.6%	15	10.1%
21	BANPROVI	331	1.1%	367	1.2%	36	10.9%
22	IHT	149	0.5%	155	0.5%	6	4.0%
23	BANASUPRO	410	1.4%	393	1.3%	-17	-4.1%
24	IHMA	81	0.3%	87	0.3%	6	7.4%
25	INAM	96	0.3%	99	0.3%	3	3.1%
26	CONSUCOOP	88	0.3%	101	0.3%	13	14.8%
27	IHADFA	47	0.2%	47	0.2%	0	0.0%
28	INPREUNAH	51	0.2%	59	0.2%	8	15.7%
29	EDUCREDITO	23	0.1%	25	0.1%	2	8.7%
30	FNH	25	0.1%	24	0.1%	-1	-4.0%
31	CDPC	37	0.1%	34	0.1%	-3	-8.1%
32	CONDEPAH	14	0.0%	16	0.1%	2	14.3%
33	UNAG	825	2.8%	815	2.7%	-10	-1.2%
34	CONAPREV	15	0.1%	21	0.1%	6	40.0%
35	UNACIFOR	238	0.8%	218	0.7%	-20	-8.4%
36	IHCIETI	77	0.3%	79	0.3%	2	2.6%
Totales		29,563	100.0%	29,663	100.0%	100	0.3%

IX.IV. Comparativo Salarios Pagados por el Sector Público Descentralizado Septiembre 2020 - Septiembre 2021

(Salarios en millones de Lempiras)

No.	Institución	A Septiembre 2020		A Septiembre 2021		Variación	
						Absoluta	%
1	IHSS	1,510.5	21.7%	1,634.8	22.4%	124.3	8.2%
2	UNAH	1,841.9	26.5%	1,921.9	26.3%	80.0	4.3%
3	ENEE	581.4	8.4%	630.5	8.6%	49.1	8.4%
4	HONDUTEL	428.5	6.2%	386.8	5.3%	-41.7	-9.7%
5	SANAA	246.1	3.5%	183.6	2.5%	-62.6	-25.4%
6	ENP	162.2	2.3%	192.9	2.6%	30.7	18.9%
7	INA	119.9	1.7%	83.5	1.1%	-36.4	-30.3%
8	INFOP	302.6	4.3%	311.2	4.3%	8.6	2.8%
9	BCH	433.2	6.2%	467.0	6.4%	33.8	7.8%
10	UPNFM	199.6	2.9%	286.7	3.9%	87.1	43.7%
11	BANADESA	59.2	0.9%	62.4	0.9%	3.2	5.4%
12	HONDUCOR	43.5	0.6%	51.9	0.7%	8.4	19.3%
13	INJUPEMP	116.2	1.7%	119.3	1.6%	3.1	2.7%
14	CNBS	166.4	2.4%	173.8	2.4%	7.4	4.4%
15	INPREMA	80.2	1.2%	97.3	1.3%	17.1	21.3%
16	IPM	66.2	1.0%	72.4	1.0%	6.2	9.4%
17	PANI	42.0	0.6%	44.0	0.6%	2.0	4.8%
18	CONAPID	18.7	0.3%	18.9	0.3%	0.2	1.1%
19	IHAH	17.9	0.3%	20.5	0.3%	2.6	14.6%
20	INE	32.2	0.5%	31.0	0.4%	-1.2	-3.8%
21	BANPROVI	94.10	0.01	125.0	0.02	30.9	32.8%
22	IHT	31.6	0.5%	31.3	0.4%	-0.3	-0.9%
23	BANASUPRO	56.2	0.8%	55.4	0.8%	-0.8	-1.5%
24	IHMA	12.2	0.2%	13.7	0.2%	1.5	12.0%
25	INAM	17.4	0.3%	17.7	0.2%	0.3	1.7%
26	CONSUCOOP	18.6	0.3%	7.9	0.1%	-10.7	-57.5%
27	IHADFA	7.6	0.1%	7.9	0.1%	0.3	3.4%
28	INPREUNAH	10.3	0.1%	12.2	0.2%	1.9	18.3%
29	EDUCREDITO	3.2	0.0%	3.3	0.0%	0.1	3.1%
30	FNH	3.8	0.1%	3.4	0.0%	-0.4	-11.1%
31	CDPC	14.7	0.2%	13.1	0.2%	-1.6	-11.2%
32	CONDEPAH	1.9	0.0%	1.7	0.0%	-0.2	-7.9%
33	UNAG	157.7	2.3%	159.3	2.2%	1.6	1.0%
34	CONAPREV	3.1	0.0%	4.1	0.1%	1.0	31.3%
35	UNACIFOR	40.3	0.6%	44.5	0.6%	4.2	10.4%
36	IHCIETI	17.8	0.3%	17.5	0.2%	-0.3	-1.7%
Totales		6,958.9	100.0%	7,308.2	100.0%	349.3	5.0%

IX.V. Detalle de Género por Sectores

EMPLEADOS DEL SECTOR PÚBLICO DESCENTRALIZADO (SPD)
SECTOR DESCENTRALIZADO DE EDUCACIÓN
PLAZAS POR GÉNERO SEPTIEMBRE 2021

Institución	GÉNERO				TOTAL	
	MASCULINO		FEMENINO			
	Empleados	Sueldos	Empleados	Sueldos	Empleados	Sueldos
INFOP	711	184.2	470	127.0	1,181	311.2
UNACIFOR	144	28.7	74	15.9	218	44.5
IHCIETI	39	8.6	40	8.9	79	17.5
UNAH	3,593	996.0	3,544	925.9	7,137	1,921.9
UPNFM	481	138.9	470	147.8	951	286.7
UNAG	485	102.9	330	56.4	815	159.3
Total	5,453	1,459.3	4,928	1,281.9	10,381	2,741.2

Fuente: SPD

EMPLEADOS DEL SECTOR PÚBLICO DESCENTRALIZADO (SPD)
SECTOR DE PRODUCCIÓN Y VENTA DE SERVICIOS
PLAZAS POR GÉNERO SEPTIEMBRE 2021

Institución	GÉNERO				TOTAL	
	MASCULINO		FEMENINO			
	Empleados	Sueldos	Empleados	Sueldos	Empleados	Sueldos
ENEE	1,489	425.6	733	204.8	2,222	630.5
ENP	556	137.1	214	55.8	770	192.9
HONDUTEL	1,276	244.3	817	142.5	2,093	386.8
SANAA	1,044	148.4	220	35.2	1,264	183.6
IHMA	57	9.2	30	4.5	87	13.7
BANASUPRO	225	33.9	168	21.5	393	55.4
FNH	18	2.5	6	0.9	24	3.4
HONDUCOR	196	24.7	222	27.2	418	51.9
Total	4,861	1,025.6	2,410	492.3	7,271	1,518.0

Fuente: SPD

EMPLEADOS DEL SECTOR PÚBLICO DESCENTRALIZADO (SPD)
SECTOR DE FINANZAS
PLAZAS POR GÉNERO SEPTIEMBRE 2021

Institución	GÉNERO				TOTAL	
	MASCULINO		FEMENINO			
	Empleados	Sueldos	Empleados	Sueldos	Empleados	Sueldos
EDUCREDITO	11	1.1	14	2.2	25	3.3
BANHPROVI	181	64.1	186	60.9	367	125.0
BCH	742	266	509	201.0	1,251	467.0
BANADESA	200	30	229	32.4	429	62.4
CNBS	221	85.7	244	88.1	465	173.8
Total	1,355	446.9	1,182	384.6	2,537	831.5

Fuente: SPD

EMPLEADOS DEL SECTOR PÚBLICO DESCENTRALIZADO (SPD)
SECTOR DE PREVISIÓN SOCIAL
PLAZAS POR GÉNERO SEPTIEMBRE 2021

Institución	GÉNERO				TOTAL	
	MASCULINO		FEMENINO			
	Empleados	Sueldos	Empleados	Sueldos	Empleados	Sueldos
IHSS	2,135	581.1	4,393	1,053.7	6,528	1,634.8
INJUPEMP	198	49.5	272	69.8	470	119.3
INPREMA	144	39.1	183	58.2	327	97.3
IPM	147	34.4	172	38.0	319	72.4
INPREUNAH	20	4.1	39	8.1	59	12.2
Total	2,644	708.2	5,059	1,227.8	7,703	1,936.0

Fuente: SPD

EMPLEADOS DEL SECTOR PÚBLICO DESCENTRALIZADO (SPD)
SECTOR ECONÓMICO Y SERVICIOS
PLAZAS POR GÉNERO SEPTIEMBRE 2021

Institución	GÉNERO				TOTAL	
	MASCULINO		FEMENINO			
	Empleados	Sueldos	Empleados	Sueldos	Empleados	Sueldos
INA	406	48.3	309	35.2	715	83.5
IHT	61	12.5	94	18.8	155	31.3
IHAH	75	12.9	42	7.6	117	20.5
CONSUCOOP	45	4.2	56	3.7	101	7.9
INE	83	15.4	81	15.6	164	31.0
CDPC	17	6.8	17	6.3	34	13.1
Total	687	100.1	599	87.2	1,286	187.3

Fuente: SPD

EMPLEADOS DEL SECTOR PÚBLICO DESCENTRALIZADO (SPD)
SECTOR SOCIAL
PLAZAS POR GÉNERO SEPTIEMBRE 2021

Institución	GÉNERO				TOTAL	
	MASCULINO		FEMENINO			
	Empleados	Sueldos	Empleados	Sueldos	Empleados	Sueldos
IHADFA	25	3.6	22	4.3	47	7.9
PANI	104	23.1	81	20.9	185	44.0
INAM	13	2.1	86	15.6	99	17.7
CONAPREV	11	1.9	10	2.2	21	4.1
Total	153	30.7	199	43.0	352	73.7

Fuente: SPD

EMPLEADOS DEL SECTOR PÚBLICO DESCENTRALIZADO (SPD)
SECTOR DE DEPORTES
PLAZAS POR GÉNERO SEPTIEMBRE 2021

Institución	GÉNERO				TOTAL	
	MASCULINO		FEMENINO			
	Empleados	Sueldos	Empleados	Sueldos	Empleados	Sueldos
CONAPID	86	13.7	31	5.2	117	18.9
CONDEPAH	10	1.2	6	0.6	16	1.7
Total	96	14.9	37	5.8	133	20.6

Fuente: SPD

IX.VI. Detalle por Sectores

EMPLEADOS DEL SECTOR PÚBLICO DESCENTRALIZADO (SPD)

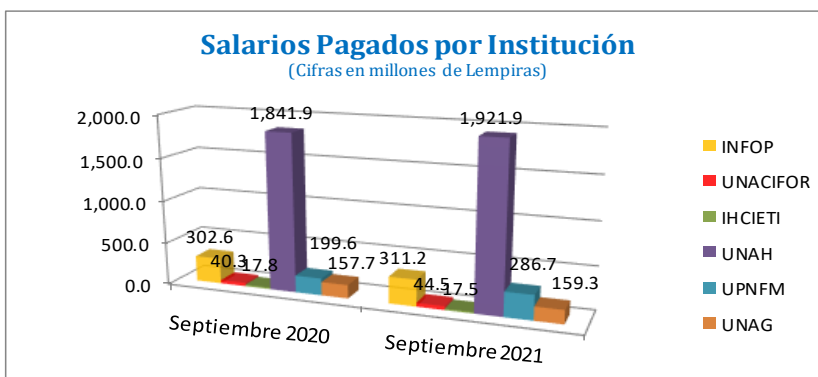
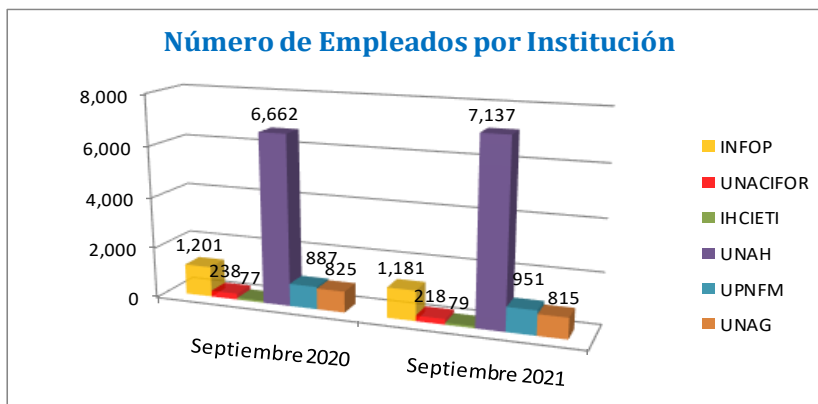
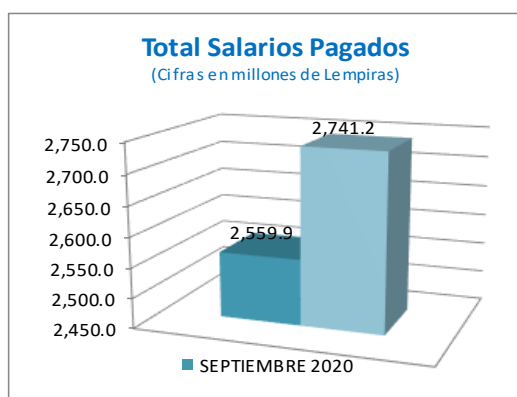
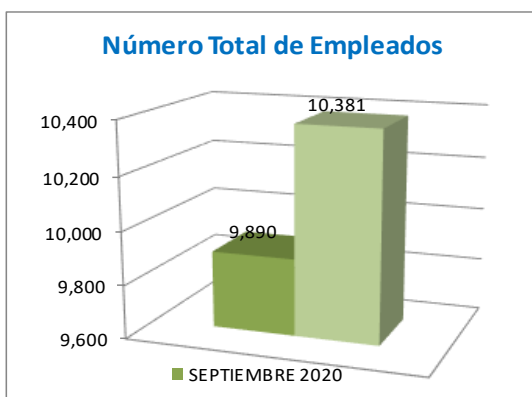
SECTOR EDUCACIÓN

COMPARATIVO SEPTIEMBRE 2020 - 2021

(Salarios en Millones de Lempiras)

Institución	SEPTIEMBRE 2020		SEPTIEMBRE 2021		Variación			
	Empleados	Sueldos	Empleados	Sueldos	Empleados	%	Sueldos	%
INFOP	1,201	302.6	1,181	311.2	-20	-1.7%	8.6	2.8%
UNACIFOR	238	40.3	218	44.5	-20	-8.4%	4.2	10.4%
IHCIETI	77	17.8	79	17.5	2	2.6%	-0.3	-1.7%
UNAH	6,662	1,841.9	7,137	1,921.9	475	7.1%	80.0	4.3%
UPNFM	887	199.6	951	286.7	64	7.2%	87.1	43.7%
UNAG	825	157.7	815	159.3	-10	-1.2%	1.6	1.0%
Total	9,890	2,559.9	10,381	2,741.2	491	5.0%	181.3	7.1%

Fuente: SPD



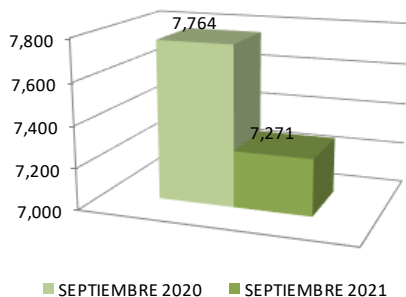
EMPLEADOS DEL SECTOR PÚBLICO DESCENTRALIZADO (SPD)
SECTOR PRODUCCIÓN Y VENTA DE SERVICIOS
COMPARATIVO SEPTIEMBRE 2020 - 2021

(Salarios en Millones de Lempiras)

Institución	SEPTIEMBRE 2020		SEPTIEMBRE 2021		Variación			
	Empleados	Sueldos	Empleados	Sueldos	Empleados	%	Sueldos	%
ENEE	2,169	581.4	2,222	630.5	53	2.4%	49.1	8.4%
ENP	769	162.2	770	192.9	1	0.1%	30.7	18.9%
HONDUTEL	2,317	428.5	2,093	386.8	-224	-9.7%	-41.7	-9.7%
SANAA	1,566	246.1	1,264	183.6	-302	-19.3%	-62.6	-25.4%
IHMA	81	12.2	87	13.7	6	7.4%	1.5	12.0%
BANASUPRO	410	56.2	393	55.4	-17	-4.1%	-0.8	-1.5%
FNH	25	3.8	24	3.4	-1	-4.0%	-0.4	-11.1%
HONDUCOR	427	43.5	418	51.9	-9	-2.1%	8.4	19.3%
Total	7,764	1,533.9	7,271	1,518.0	-493	-6.3%	-16.0	-1.0%

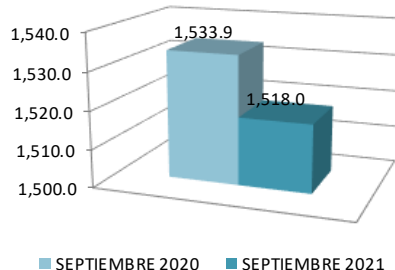
Fuente: SPD

Número Total de Empleados

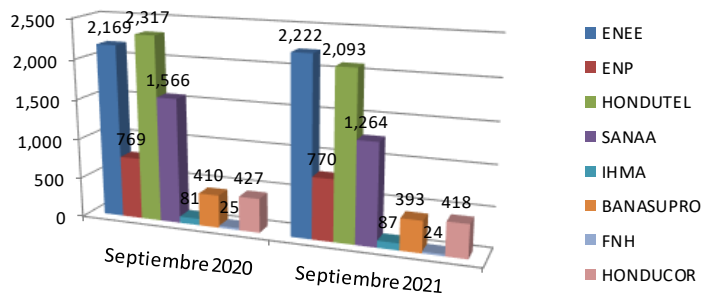


Total Salarios Pagados

(Cifras en millones de Lempiras)

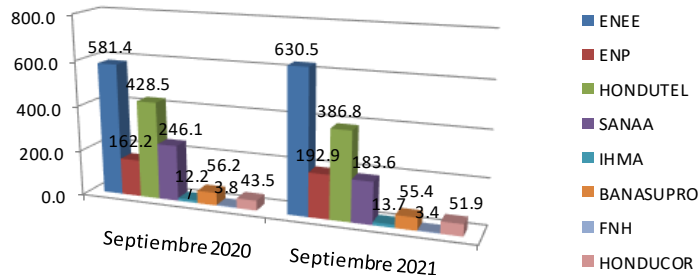


Número de Empleados por Institución



Salarios Pagados por Institución

(Cifras en millones de Lempiras)



EMPLEADOS DEL SECTOR PÚBLICO DESCENTRALIZADO (SPD)

SECTOR FINANZAS

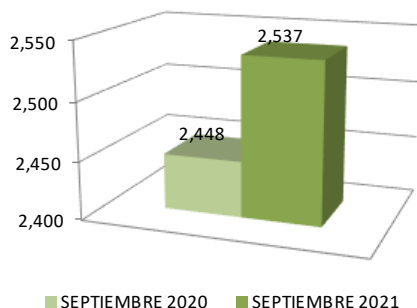
COMPARATIVO SEPTIEMBRE 2020 - 2021

(Salarios en Millones de Lempiras)

Institución	SEPTIEMBRE 2020		SEPTIEMBRE 2021		Variación			
	Empleados	Sueldos	Empleados	Sueldos	Empleados	%	Sueldos	%
EDUCREDITO	23	3.2	25	3.3	2	8.7%	0.1	3.1%
BANHPROVI	331	94.1	367	125.0	36	10.9%	30.9	32.8%
BCH	1,198	433.2	1,251	467.0	53	4.4%	33.8	7.8%
BANADESA	433	59.2	429	62.4	-4	-0.9%	3.2	5.4%
CNBS	463	166.4	465	173.8	2	0.4%	7.4	4.4%
Total	2,448	756.1	2,537	831.5	89	3.6%	75.4	10.0%

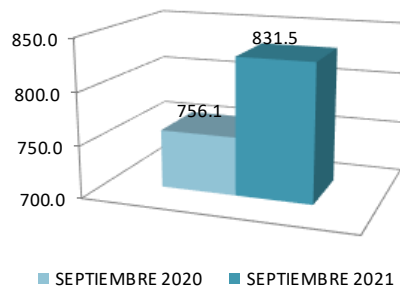
Fuente: SPD

Número Total de Empleados

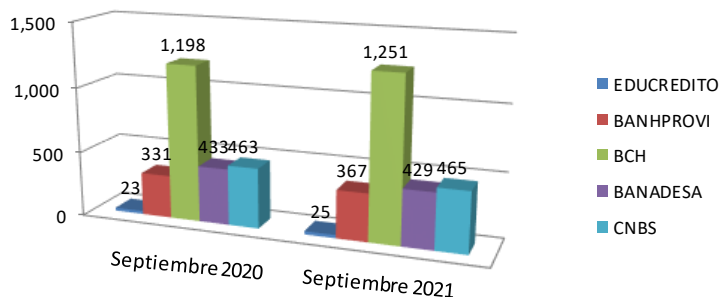


Total Salarios Pagados

(Cifras en millones de Lempiras)

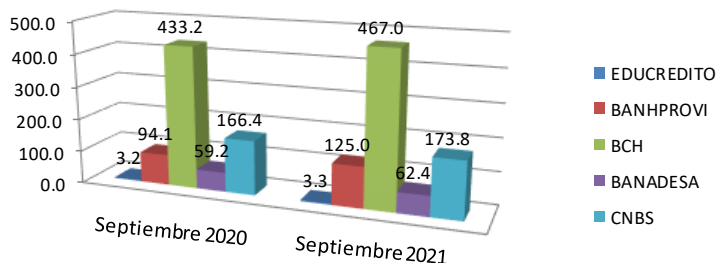


Número de Empleados por Institución



Salarios Pagados por Institución

(Cifras en millones de Lempiras)



EMPLEADOS DEL SECTOR PÚBLICO DESCENTRALIZADO (SPD)

SECTOR PREVISIÓN SOCIAL

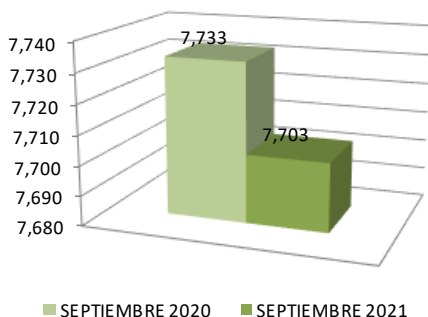
COMPARATIVO SEPTIEMBRE 2020 - 2021

(Salarios en Millones de Lempiras)

Institución	SEPTIEMBRE 2020		SEPTIEMBRE 2021		Variación			
	Empleados	Sueldos	Empleados	Sueldos	Empleados	%	Sueldos	%
IHSS	6,559	1,510.5	6,528	1,634.8	-31	-0.5%	124.3	8.2%
INJUPEMP	470	116.2	470	119.3	0	0.0%	3.1	2.7%
INPREMA	328	80.2	327	97.3	-1	-0.3%	17.1	21.3%
IPM	325	66.2	319	72.4	-6	-1.8%	6.2	9.4%
INPREUNAH	51	10.3	59	12.2	8	15.7%	1.9	18.3%
Total	7,733	1,783.4	7,703	1,936.0	-30	-0.4%	152.6	8.6%

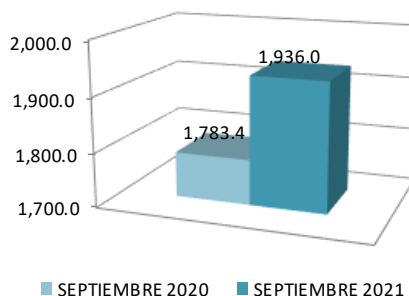
Fuente: SPD

Número Total de Empleados

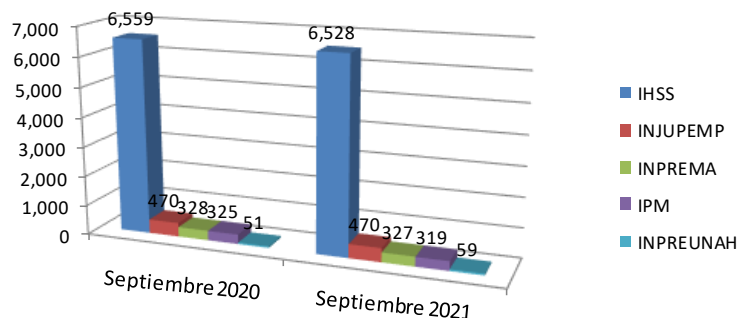


Total Salarios Pagados

(Cifras en millones de Lempiras)

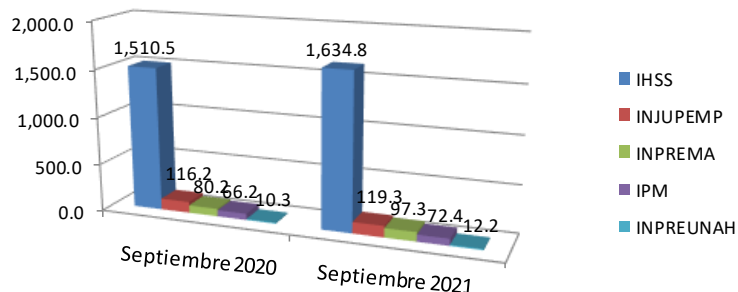


Número de Empleados por Institución



Salarios Pagados por Institución

(Cifras en millones de Lempiras)



EMPLEADOS DEL SECTOR PÚBLICO DESCENTRALIZADO (SPD)

SECTOR ECONÓMICO Y SERVICIOS

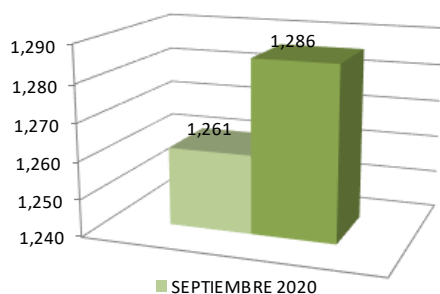
COMPARATIVO SEPTIEMBRE 2020 - 2021

(Salarios en Millones de Lempiras)

Institución	SEPTIEMBRE 2020		SEPTIEMBRE 2021		Variación			
	Empleados	Sueldos	Empleados	Sueldos	Empleados	%	Sueldos	%
INA	720	119.9	715	83.5	-5	-0.7%	-36.4	-30.3%
IHT	149	31.6	155	31.3	6	4.0%	-0.3	-0.9%
IHAH	118	17.9	117	20.5	-1	-0.8%	2.6	14.6%
CONSUCOOP	88	18.6	101	7.9	13	14.8%	-10.7	-57.5%
INE	149	32.2	164	31.0	15	10.1%	-1.2	-3.8%
CDPC	37	14.7	34	13.1	-3	-8.1%	-1.6	-11.2%
Total	1,261	234.9	1,286	187.3	25	2.0%	-47.6	-20.3%

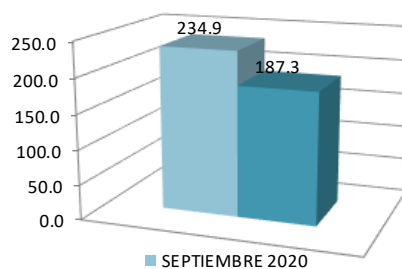
Fuente: SPD

Número Total de Empleados

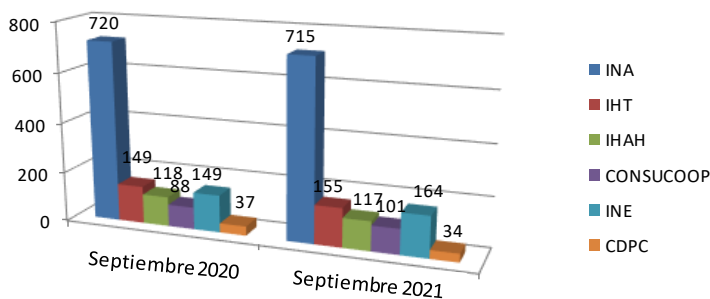


Total Salarios Pagados

(Cifras en millones de Lempiras)

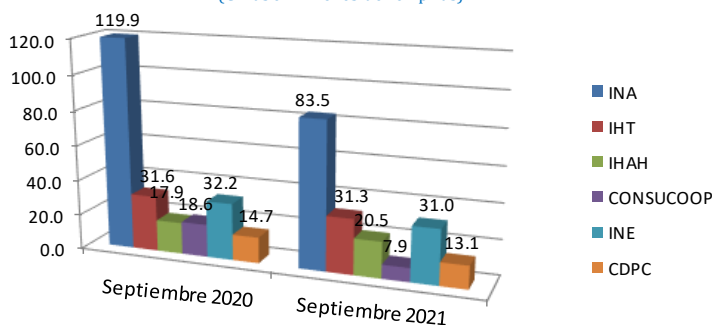


Número de Empleados por Institución



Salarios Pagados por Institución

(Cifras en millones de Lempiras)



EMPLEADOS DEL SECTOR PÚBLICO DESCENTRALIZADO (SPD)

SECTOR SOCIAL

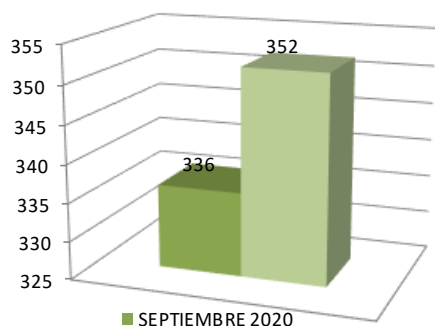
COMPARATIVO SEPTIEMBRE 2020 - 2021

(Salarios en Millones de Lempiras)

Institución	SEPTIEMBRE 2020		SEPTIEMBRE 2021		Variación			
	Empleados	Sueldos	Empleados	Sueldos	Empleados	%	Sueldos	%
IHADFA	47	7.6	47	7.9	0	0.0%	0.3	3.4%
PANI	178	42.0	185	44.0	7	3.9%	2.0	4.8%
INAM	96	17.4	99	17.7	3	3.1%	0.3	1.7%
CONAPREV	15	3.1	21	4.1	6	40.0%	1.0	31.3%
Total	336	70.1	352	73.7	16	4.8%	3.5	5.0%

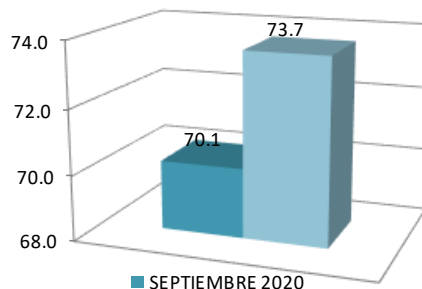
Fuente: SPD

Número Total de Empleados

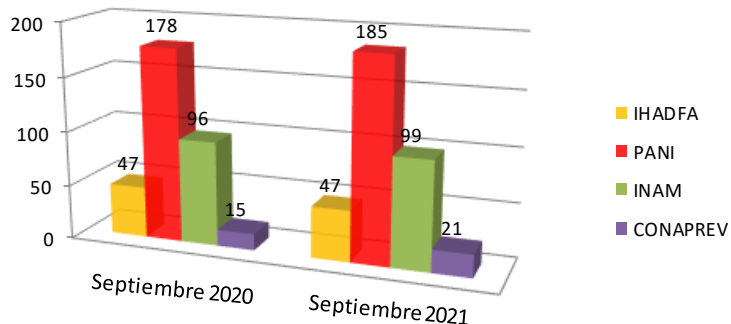


Total Salarios Pagados

(Cifras en millones de Lempiras)

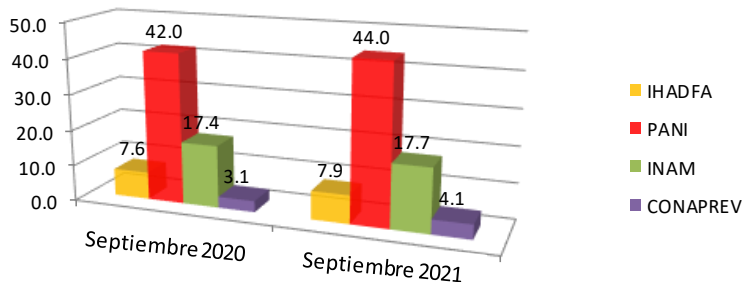


Número de Empleados por Institución



Salarios Pagados por Institución

(Cifras en millones de Lempiras)



EMPLEADOS DEL SECTOR PÚBLICO DESCENTRALIZADO (SPD)
SECTOR DEPORTES
COMPARATIVO SEPTIEMBRE 2020 - 2021

(Salarios en Millones de Lempiras)

Institución	SEPTIEMBRE 2020		SEPTIEMBRE 2021		Variación			
	Empleados	Sueldos	Empleados	Sueldos	Empleados	%	Sueldos	%
CONAPID	117	18.7	117	18.9	0	0.0%	0.2	1.1%
CONDEPAH	14	1.9	16	1.7	2	14.3%	-0.2	-7.9%
Total	131	20.6	133	20.6	2	1.5%	0.0	0.2%

Fuente: SPD

