



GOBIERNO DE LA  
REPÚBLICA DE HONDURAS



SECRETARÍA DE FINANZAS

# CONTADURÍA GENERAL DE LA REPÚBLICA

## ESTADOS FINANCIEROS DE LA ADMINISTRACIÓN CENTRAL

EJERCICIO FISCAL 2020

## **AUTORIDADES**

**JUAN ORLANDO HERNÁNDEZ ALVARADO**  
**PRESIDENTE DE LA REPÚBLICA**

**MARCO ANTONIO MIDENCE MILLA**  
**SECRETARIO DE ESTADO EN EL DESPACHO DE FINANZAS**

**ROXANA MELANI RODRÍGUEZ ALVARADO**  
**SUB SECRETARIA DE FINANZAS Y PRESUPUESTO**

**LILIAM RIVERA OCHOA**  
**SUB SECRETARIA DE CRÉDITO E INVERSIÓN PÚBLICA**

**GILMA LIZZETH ISCOA LICONA**  
**CONTADORA GENERAL DE LA REPÚBLICA**

**ÁNGEL JOSUÉ MONCADA MÉNDEZ**  
**SUB CONTADOR GENERAL DE LA REPÚBLICA**

## INTRODUCCIÓN

Los presentes Estados Financieros de la Administración Central, conformados por el Estado de Situación Financiera (Balance General) y el Estado de Rendimiento Financiero (Estado de Ingresos y Gastos), han sido preparados en cumplimiento al Artículo 100 numeral 2 de la Ley Orgánica del Presupuesto, los que forman parte de la Rendición de Cuentas que, sobre la Gestión de la Hacienda Pública, el Poder Ejecutivo, a través de la Secretaría de Finanzas debe elevar al Poder Legislativo.

Además de los Estados Financieros mencionados, este documento contiene el Estado de Cambios en los Activos Netos/ Patrimonio Neto, el Estado de Flujos de Efectivo, las Políticas Contables Generales que son base para la presentación de los mismos, las Notas Explicativas de los Estados Financieros, Estados Comparativos entre los Importes Contables y Presupuestarios, el análisis financiero e información financiera por segmentos.

El documento es producto de los procesos contables derivados de operaciones financieras, económicas y patrimoniales que revela la situación, actividad y flujo de recursos tanto físicos como monetarios de la Administración Central, y pretende cubrir las necesidades de los usuarios que no están en condiciones de exigir informes a la medida de sus necesidades específicas.

Entre los usuarios de la Información Contable está el Poder Ejecutivo, el Poder Legislativo, Poder Judicial, Tribunal Superior de Cuentas, el Instituto de Acceso a la Información Pública, los Contribuyentes, la Sociedad Civil, Opinión Pública, Organismos Internacionales, Acreedores, Proveedores, Medios de Comunicación, y los Trabajadores.

Adicionalmente, los Estados Financieros han sido elaborados de acuerdo a la Ley Orgánica del Presupuesto, Normas de Ejecución Presupuestaria para el Ejercicio Fiscal 2020 y el Acuerdo No. 456-2020, del 07 de septiembre de 2020, que contiene las Normas de Cierre Contable para el Ejercicio Fiscal 2020.

Finalmente, con el profesionalismo de cada uno de los colaboradores de la Contaduría General de la República, hemos preparado este conjunto de Estados Financieros, logrando cumplir en tiempo y forma al mandato legal.

# **CAPÍTULO I**

## **INFORME EJECUTIVO Y**

## **ESTADOS FINANCIEROS**

## **INFORME EJECUTIVO SOBRE LOS ESTADOS FINANCIEROS DE LA ADMINISTRACIÓN CENTRAL AL 31 DE DICIEMBRE DE 2020**

La Contaduría General de la República de conformidad al Artículo No. 100 de la Ley Orgánica del Presupuesto tiene la atribución de preparar los Estados Financieros de la Administración Central, lo que permite comprender el comportamiento de las finanzas y el resultado de cada período.

Los Estados Financieros se presentan en forma comparativa, permitiendo el análisis de los saldos contables entre el ejercicio actual y el ejercicio anterior. Con relación a la transparencia fiscal y a la estandarización, la Contaduría General de la República está en el proceso de implementación de las Normas Internacionales de Contabilidad para el Sector Público (NICSP), en el que la información cuantitativa y cualitativa se enriquece cumpliendo los estándares para mejorar la transparencia fiscal.

Al 31 de diciembre de 2020, observamos que la cuenta de Bancos no cumple al 100% con el principio de Caja Única, ya que existen cuentas especiales administradas por la Dirección General de Crédito Público, que corresponden a diversos Proyectos, por un monto de L. 4,738,227,600.14, que representa un 37% del saldo de esta cuenta contable.

En las Cuentas por Cobrar Corrientes está la subcuenta Anticipos a Instituciones, que registra los valores otorgados a las Instituciones Públicas para que posteriormente se liquiden, haciendo una posterior afectación presupuestaria en el ejercicio que se otorgan; sin embargo, existen saldos provenientes de Ejercicios Anteriores por un monto de L. 219,282,565.98.

Los Fondos en Fideicomisos reflejan un saldo del L. 33,729,580,965.91 expresado en la Administración Central como inversión financiera, de acuerdo a los Estados Financieros remitidos por los bancos fiduciarios.

En cuanto a la Propiedad, Planta y Equipo no concesionado existen Instituciones que no han completado el inventario físico inicial y no concluyeron sus conciliaciones; por lo tanto, los valores expresados en los Estados Financieros corresponden a cifras acumuladas al 31 de diciembre de 2020, a través de la ejecución de su presupuesto y la carga parcial de inventarios iniciales al cierre del ejercicio fiscal 2020.

El saldo de la deuda pública del Gobierno Central de Honduras alcanzó un monto de L. 353,443,745,085.44 lo que representa un aumento de 14.95% con respecto al año anterior, mismo que generó el pago de intereses anuales de L. 20,771,532,057.92 incrementándose en un 5.80% con relación al año anterior.

En cuanto a los Ingresos totales, con relación al 2019, hubo una disminución en la percepción de ingresos de 17.84% debido a la pandemia mundial del COVID 19, los egresos disminuyeron en 2.50% con relación al mismo período en el Ejercicio fiscal 2019, específicamente por reducción en las transferencias realizadas al sector público.

El resultado del Período de enero a diciembre de 2020 presenta un déficit de L. 17,786,738,353.98 como resultado de la disminución de los ingresos y su relación con los gastos del periodo presentado.



Secretaría de Finanzas

REPÚBLICA DE HONDURAS  
ADMINISTRACIÓN CENTRAL  
ESTADO DE SITUACIÓN FINANCIERA  
AL 31 DE DICIEMBRE DE 2020 - 2019



(Valores en Lempiras)

Cuenta Contable	Ejercicio Actual 31/12/2020	Ejercicio Anterior 31/12/2019	Nota
<b>1 ACTIVO</b>			
<b>11 Activo Corriente</b>			
<b>111 Efectivo y Equivalentes</b>	<b>12,715,217,475.55</b>	<b>13,890,169,743.08</b>	
1112 Bancos	12,715,217,475.55	13,890,169,743.08	1
<b>112 Inversiones Financieras Corrientes</b>	<b>85,679,500.00</b>	<b>5,679,500.00</b>	
1123 Préstamos al Sector Privado de Corto Plazo	85,679,500.00	5,679,500.00	2
<b>113 Cuentas a Cobrar Corrientes</b>	<b>5,999,446,261.93</b>	<b>4,442,937,350.95</b>	
1131 Cuentas a Cobrar Corrientes	5,684,515,322.43	4,125,459,565.12	3
1133 Documentos y Efectos por Cobrar	35,378,175.58	37,925,021.91	4
1135 Anticipos a Instituciones	119,028,890.81	119,028,890.81	5
1136 Otros Anticipos	100,253,675.17	100,253,675.17	6
1137 Deudores por Avals	59,797,872.68	59,797,872.68	7
1138 Garantías	472,325.26	472,325.26	8
<b>114 Fondos en Fideicomiso</b>	<b>33,729,580,965.91</b>	<b>27,774,920,727.49</b>	
1141 Fondos en Fideicomiso	33,729,580,965.91	27,774,920,727.49	9
<b>115 Inventarios</b>	<b>6,343,808,191.74</b>	<b>3,103,827,703.88</b>	
1151 Bienes Inventariables	3,519,967,882.09	282,506,491.13	10
1153 Valores y Documentos	2,823,840,309.65	2,821,321,212.75	11
<b>117 Fondos por Reintegrar</b>	<b>170,000,000.00</b>	<b>170,000,000.00</b>	
1171 Fondos por Reintegrar	170,000,000.00	170,000,000.00	12
<b>Total Activo Corriente</b>	<b>59,043,732,395.13</b>	<b>49,387,535,025.40</b>	
<b>12 Activo no Corriente</b>			
<b>121 Inversiones Financieras no Corrientes</b>	<b>150,302,520,495.87</b>	<b>168,630,402,784.53</b>	
1211 Títulos y Valores a Largo Plazo	4,914,486,339.57	4,516,621,514.96	13
1212 Patrimonio Neto de Instituciones Descentralizadas y Empresas Públicas	103,603,844,759.07	139,430,379,646.15	14
1214 Préstamos al Sector Privado de Largo Plazo	2,087,631,597.77	2,087,889,007.69	15
1215 Préstamos a Instituciones del Sector Público de Largo Plazo	39,696,557,799.46	22,595,512,615.73	16
<b>122 Otros Fondos</b>	<b>194,124,511.36</b>	<b>194,124,511.36</b>	
1221 Fondos de Conversión de Deuda	194,124,511.36	194,124,511.36	17
<b>123 Propiedad, Planta y Equipo No Concesionada</b>	<b>3,958,100,958.08</b>	<b>3,915,644,020.54</b>	
1231 Tierras y Terrenos	2,315,156,301.30	2,304,748,370.83	18
1232 Edificios	1,163,105,120.12	1,163,105,120.12	19
1233 Viviendas para el Personal	40,602,336.11	10,914,189.04	20
1235 Instalaciones	439,237,200.55	436,876,340.55	21
<b>124 Maquinaria y Equipo</b>	<b>25,492,735,254.10</b>	<b>24,393,334,803.43</b>	
1241 Equipos de Oficina	1,835,372,627.10	1,801,519,614.51	22
1242 Equipos Médicos y Sanitarios	4,179,091,270.63	3,813,154,661.55	23
1243 Equipos Educativos y Recreativos	1,681,781,322.63	1,670,202,878.86	24
1244 Equipos de Transporte	6,529,349,772.15	6,271,613,102.08	25
1245 Equipos de Producción	2,328,952,756.43	2,202,771,840.78	26
1246 Equipos de Comunicaciones	2,030,197,101.42	2,016,438,681.31	27
1247 Equipos de Informática	3,934,810,031.47	3,780,470,922.09	28
1248 Equipo de Seguridad	1,179,903,211.19	1,179,536,430.07	29
1249 Equipo de Uso Militar no Bélico	1,793,277,161.08	1,657,626,672.18	30
<b>125 Activos Biológicos</b>	<b>1,800,000.00</b>	<b>1,800,000.00</b>	
1251 Activos Biológicos	1,800,000.00	1,800,000.00	31
<b>126 Otros Bienes</b>	<b>1,146,591,607.56</b>	<b>1,128,430,901.39</b>	
1261 Equipo de Hogar /Alojamiento	1,017,334,041.64	999,155,797.03	32
1262 Libros, Revistas y Otros Coleccionables	34,214,938.28	35,414,478.94	33
1265 Herramientas Mayores	91,977,082.41	90,832,410.95	34
1266 Equipo para Laboratorio No Médico	3,065,545.23	3,028,214.47	35



Secretaría de Finanzas

REPÚBLICA DE HONDURAS  
ADMINISTRACIÓN CENTRAL  
ESTADO DE SITUACIÓN FINANCIERA  
AL 31 DE DICIEMBRE DE 2020 - 2019



(Valores en Lempiras)

Cuenta Contable	Ejercicio Actual 31/12/2020	Ejercicio Anterior 31/12/2019	Nota
<b>127 Bienes de Dominio Público</b>	<b>15,760,276,990.14</b>	<b>15,758,083,909.70</b>	
1271 Aeropuertos	33,911,336.88	33,911,336.88	36
1272 Obras Urbanísticas	1,706,848,440.25	1,706,450,293.20	37
1273 Obras Hidráulicas	384,680,137.96	382,885,204.57	38
1274 Carreteras, Calles y Puentes	13,634,837,075.05	13,634,837,075.05	39
<b>128 Construcciones</b>	<b>102,341,346,613.34</b>	<b>97,245,365,136.44</b>	
1281 Construcciones y Mejoras en Bienes de Dominio Privado	31,167,567,341.18	29,311,577,388.83	40
1282 Construcciones y Mejoras de Bienes de Dominio Público	71,173,779,272.16	67,933,787,747.61	41
<b>129 Activos Inmateriales</b>	<b>2,549,007,099.00</b>	<b>2,108,264,448.20</b>	
1291 Activos Intangibles	2,549,007,099.00	2,108,264,448.20	42
<b>Total Activo no Corriente</b>	<b>301,746,503,529.45</b>	<b>313,375,450,515.59</b>	
<b>13 Activos en Concesión</b>			
<b>131 Propiedad, Planta y Equipo en Concesión</b>	<b>12,000.00</b>	<b>12,000.00</b>	
1311 Tierras y Terrenos en Concesión	12,000.00	12,000.00	43
<b>135 Bienes de Dominio Público en Concesión</b>	<b>6,707,114,088.61</b>	<b>6,554,764,436.47</b>	
1351 Aeropuertos en Concesión	1,512,999,743.61	1,512,999,743.61	44
1354 Carreteras, Calles y Puentes en Concesión	5,194,114,345.00	5,041,764,692.86	45
<b>137 Construcciones en Concesión</b>	<b>8,098,441,338.10</b>	<b>7,656,398,460.82</b>	
1371 Construcciones en Concesión	8,098,441,338.10	7,656,398,460.82	46
<b>Total Activos en Concesión</b>	<b>14,805,567,426.71</b>	<b>14,211,174,897.29</b>	
<b>TOTAL ACTIVO</b>	<b>375,595,803,351.29</b>	<b>376,974,160,438.28</b>	
<b>2 PASIVO</b>			
<b>21 Pasivo Corriente</b>			
<b>211 Cuentas por Pagar</b>	<b>17,707,613,331.28</b>	<b>8,559,376,655.29</b>	
2111 Cuentas por Pagar	4,862,495,930.90	1,224,871,901.30	47
2112 Remuneraciones por Pagar	395,033,439.69	85,417,419.88	48
2113 Aportes y Retenciones por Pagar	5,440,989,164.61	2,651,915,232.47	49
2114 Cargas Fiscales	65,761,169.85	63,068,455.52	50
2115 Donaciones, Transferencias y Subsidios por Pagar	3,030,794,870.02	2,054,035,921.38	51
2116 Deuda Pública Interna por Pagar	444,320,401.87	444,320,401.87	52
2118 Devoluciones por Pagar	2,779,469,512.78	2,014,537,484.88	53
2119 Otras Cuentas por Pagar	688,748,841.56	21,209,837.99	54
<b>213 Fondos de Terceros</b>	<b>4,545,315,562.75</b>	<b>3,604,593,535.53</b>	
2131 Fondos de Terceros en Custodia y Garantía	4,545,315,562.75	3,604,593,535.53	55
<b>214 Cuentas por Pagar Ejercicios Anteriores</b>	<b>1,871,603,695.38</b>	<b>1,020,857,638.69</b>	
2141 Cuentas por Pagar Ejercicios Anteriores	333,176,069.31	415,571,252.92	56
2142 Sueldos por Pagar de Ejercicios Anteriores	48,426,741.67	42,216,012.13	57
2143 Contribuciones y Deducciones por Pagar de Ejercicios Anteriores	847,925,893.40	122,436,481.97	58
2144 Cargas Fiscales por Pagar de Ejercicios Anteriores	3,574,576.49	2,253,887.33	59
2145 Transferencias y Subsidios por Pagar de Ejercicios Anteriores	588,679,562.61	388,559,152.44	60
2147 Deuda Pública Interna por Pagar de Ejercicios Anteriores	1,393.88	1,393.88	61
2149 Prestamos y Títulos por Pagar de Ejercicios Anteriores	49,819,458.02	49,819,458.02	62
<b>215 Fondos por Reintegrar</b>	<b>15,000,000.00</b>	<b>15,000,000.00</b>	
2151 Fondos por Reintegrar	15,000,000.00	15,000,000.00	63
<b>216 Fondos en Fideicomiso por Pagar</b>	<b>93,476,915.79</b>	<b>894,136,675.39</b>	
2161 Fondos en Fideicomiso por Pagar	93,476,915.79	894,136,675.39	64
<b>217 Otros Pasivos Corrientes</b>	<b>16,016,235.44</b>	<b>0.00</b>	
2171 Otros Pasivos Corrientes	16,016,235.44	0.00	65



Secretaría de Finanzas



REPÚBLICA DE HONDURAS  
ADMINISTRACIÓN CENTRAL  
ESTADO DE SITUACIÓN FINANCIERA  
AL 31 DE DICIEMBRE DE 2020 - 2019



(Valores en Lempiras)

Cuenta Contable	Ejercicio Actual 31/12/2020	Ejercicio Anterior 31/12/2019	Nota
<b>218 Fideicomiso por Pagar de Ejercicios Anteriores</b>	<b>929,113,620.81</b>	<b>973,573,950.92</b>	
2181 Fideicomiso por Pagar de Ejercicios Anteriores	929,113,620.81	973,573,950.92	66
<b>Total Pasivo Corriente</b>	<b><u>25,178,139,361.45</u></b>	<b><u>15,067,538,455.82</u></b>	
<b>22 Pasivo no Corriente</b>			
<b>221 Deudas de Largo Plazo</b>	<b>5,439,019,237.10</b>	<b>5,376,443,743.82</b>	
2211 Deudas de Largo Plazo	5,439,019,237.10	5,376,443,743.82	67
<b>222 Endeudamiento de Largo Plazo</b>	<b>347,555,422,104.57</b>	<b>301,678,317,945.48</b>	
2221 Deuda Pública Interna	135,238,791,576.99	118,491,830,125.39	68
2222 Préstamos Internos del Sector Privado de Largo Plazo	2,729,140,604.98	3,820,338,961.02	69
2223 Préstamos Internos del Sector Público de Largo Plazo	11,699,388,105.29	172,445,000.00	70
2224 Deuda Pública Externa	197,888,101,817.31	179,193,703,859.07	71
<b>223 Otros Pasivos no Corrientes</b>	<b>5,028,431,840.59</b>	<b>4,897,164,565.49</b>	
2231 Otros Pasivos no Corrientes	5,028,431,840.59	4,897,164,565.49	72
<b>226 Alivios</b>	<b>36,670,975,239.98</b>	<b>38,951,158,749.50</b>	
2261 Alivios	36,670,975,239.98	38,951,158,749.50	73
<b>Total Pasivo no Corriente</b>	<b><u>394,693,848,422.24</u></b>	<b><u>350,903,085,004.29</u></b>	
<b>23 Provisiones</b>			
<b>231 Provisiones para Pasivos</b>	<b>301,946,675.96</b>	<b>232,320,170.66</b>	
2314 Provisión Fideicomisos	301,946,675.96	232,320,170.66	74
<b>Total Provisiones</b>	<b><u>301,946,675.96</u></b>	<b><u>232,320,170.66</u></b>	
<b>TOTAL PASIVO</b>	<b>420,173,934,459.65</b>	<b>366,202,943,630.77</b>	
<b>3 PATRIMONIO</b>			
<b>31 Hacienda Pública</b>			
<b>311 Capital</b>	<b>103,482,104,475.63</b>	<b>139,308,639,362.71</b>	
3111 Capital	103,482,104,475.63	139,308,639,362.71	75
<b>312 Reservas</b>	<b>269,944,153.05</b>	<b>268,846,646.90</b>	
3122 Reservas Fideicomisos	269,944,153.05	268,846,646.90	76
<b>314 Resultados</b>	<b>(148,330,179,737.04)</b>	<b>(128,806,269,202.10)</b>	
3141 Resultados Acumulados de Ejercicios Anteriores	(130,543,441,383.06)	(130,305,079,961.35)	77
3142 Resultados del Ejercicio	(17,786,738,353.98)	1,498,810,759.25	78
<b>Total Hacienda Pública</b>	<b>(44,578,131,108.36)</b>	<b>10,771,216,807.51</b>	
<b>TOTAL PATRIMONIO</b>	<b>(44,578,131,108.36)</b>	<b>10,771,216,807.51</b>	
<b>TOTAL PASIVO Y PATRIMONIO</b>	<b>375,595,803,351.29</b>	<b>376,974,160,438.28</b>	

TEGUCIGALPA M.D.C. 15 DE MARZO DE 2021

FIRMA:

NOMBRE:

CONTADOR GENERAL DE LA REPÚBLICA





Secretaría de Finanzas

REPÚBLICA DE HONDURAS  
ADMINISTRACIÓN CENTRAL  
ESTADO DE RENDIMIENTO FINANCIERO  
DEL 01 DE ENERO AL 31 DE DICIEMBRE DE 2020 - 2019



(Valores en Lempiras)

Cuenta Contable	Ejercicio Actual 31/12/2020	Ejercicio Anterior 31/12/2019	Nota
<b>5 INGRESOS</b>			
<b>51 Ingresos Tributarios</b>			
<b>511 Impuestos Directos</b>	<b>85,215,014,349.20</b>	<b>106,231,359,386.61</b>	
5111 Impuestos sobre la Renta	25,574,374,485.48	34,533,224,397.88	79
5112 Impuestos sobre la Propiedad	282,379,167.69	445,650,908.50	80
5113 Impuestos sobre Herencias y Legados	0.00	4,206.90	81
5114 Impuestos sobre la Riqueza Neta	327,505,095.20	340,571,630.84	82
5115 Impuestos sobre la Producción, Consumo y Ventas	51,411,458,167.86	61,176,529,443.27	83
5116 Impuestos de Servicios y Actividades Específicas	3,046,458,266.99	3,652,940,245.15	84
5117 Impuestos a las Importaciones	3,282,325,990.72	4,469,191,412.06	85
5119 Impuestos por Clasificar	1,290,513,175.26	1,613,247,142.01	86
<b>Total Ingresos Tributarios</b>	<b>85,215,014,349.20</b>	<b>106,231,359,386.61</b>	
<b>52 Ingresos no Tributarios</b>			
<b>521 Impuestos Indirectos</b>	<b>3,427,644,696.10</b>	<b>7,835,508,792.93</b>	
5211 Tasas	1,321,632,931.00	5,053,650,575.54	87
5212 Derechos	577,582,810.31	964,780,303.36	88
5213 Cánones y Regalías	864,079,099.92	1,031,614,444.02	89
5214 Multas	363,655,185.99	502,508,131.99	90
5216 Otros no Tributarios	300,694,668.88	282,955,338.02	91
<b>Total Ingresos no Tributarios</b>	<b>3,427,644,696.10</b>	<b>7,835,508,792.93</b>	
<b>53 Ingresos de Operación</b>			
<b>531 Ingresos por Ventas</b>	<b>10,099,817.87</b>	<b>87,341,082.32</b>	
5311 Venta de Bienes	10,099,817.87	87,341,082.32	92
<b>532 Venta de Servicios</b>	<b>417,369,791.19</b>	<b>582,884,380.87</b>	
5321 Venta de Servicios	417,369,791.19	582,884,380.87	93
<b>534 Ingresos Financieros</b>	<b>2,450,846.50</b>	<b>7,478,689.00</b>	
5342 Comisiones	2,450,846.50	7,478,689.00	94
<b>Total Ingresos de Operación</b>	<b>429,920,455.56</b>	<b>677,704,152.19</b>	
<b>54 Ingresos de No Operación</b>			
<b>541 Intereses</b>	<b>2,434,688,222.14</b>	<b>3,093,923,905.81</b>	
5411 Intereses por Préstamos	1,572,831,484.45	2,231,915,837.01	95
5412 Intereses por Depósitos	114,031.95	20,883,973.80	96
5413 Intereses por Títulos y Valores	861,742,705.74	841,124,095.00	97
<b>542 Alquileres</b>	<b>13,217,820.80</b>	<b>11,194,124.45</b>	
5421 Alquileres	13,217,820.80	11,194,124.45	98
<b>544 Ingresos Varios de No Operación</b>	<b>8,008,366.40</b>	<b>11,285,296.35</b>	
5441 Ingresos Varios de No Operación	8,008,366.40	11,285,296.35	99
<b>Total Ingresos de no Operación</b>	<b>2,455,914,409.34</b>	<b>3,116,403,326.61</b>	
<b>55 Donaciones y Transferencias</b>			
<b>551 Donaciones Corrientes</b>	<b>79,936,887.64</b>	<b>146,601,214.69</b>	
5511 Donaciones Corrientes del Sector Público	24,679.59	0.00	100
5512 Donaciones Corrientes del Sector Externo	79,912,208.05	146,601,214.69	101
<b>552 Donaciones de Capital</b>	<b>4,112,637,303.25</b>	<b>4,305,425,061.88</b>	
5521 Donaciones de Capital Recibidas del Sector Público	0.00	2,567,677.41	102
5522 Donaciones de Capital Recibidas del Sector Externo	4,106,744,259.10	4,302,857,384.47	103
5523 Donaciones de Capital Recibidas del Sector Privado	5,893,044.15	0.00	104
<b>553 Transferencias Corrientes</b>	<b>560,726,637.33</b>	<b>1,339,187,503.32</b>	
5531 Transferencias Corrientes del Sector Público	434,900,689.44	965,930,060.24	105
5533 Transferencias Corrientes del Sector Privado	125,825,947.89	373,257,443.08	106
<b>554 Transferencias de Capital</b>	<b>1,133,292,451.15</b>	<b>167,470,525.77</b>	
5541 Transferencias de Capital Recibidas del Sector Público	950,720,583.13	0.00	107
5542 Transferencias de Capital Recibidas del Sector Externo	182,571,868.02	167,267,850.77	108
5543 Transferencias de Capital Recibidas del Sector Privado	0.00	202,675.00	109
<b>Total Donaciones y Transferencias</b>	<b>5,886,593,279.37</b>	<b>5,958,684,305.66</b>	
<b>56 Otros Ingresos</b>			
<b>561 Otros Ingresos</b>	<b>5,232,721,545.97</b>	<b>1,153,369,581.81</b>	
5611 Ganancias	5,215,151,608.26	1,080,160,199.05	110
5612 Ingresos Varios	17,569,937.71	73,209,382.76	111
<b>Total Otros Ingresos</b>	<b>5,232,721,545.97</b>	<b>1,153,369,581.81</b>	



Secretaría de Finanzas

REPÚBLICA DE HONDURAS  
ADMINISTRACIÓN CENTRAL  
ESTADO DE RENDIMIENTO FINANCIERO  
DEL 01 DE ENERO AL 31 DE DICIEMBRE DE 2020 - 2019



(Valores en Lempiras)

Cuenta Contable	Ejercicio Actual 31/12/2020	Ejercicio Anterior 31/12/2019	Nota
<b>57 Ingresos de Inversion</b>			
<b>571 Ingresos de Actividades de Inversion</b>	<b>400,549,761.04</b>	<b>465,210,481.85</b>	
5713 Ingresos Por Proyectos Concesionados	400,549,761.04	465,210,481.85	112
<b>Total Ingresos de Inversion</b>	<b>400,549,761.04</b>	<b>465,210,481.85</b>	
<b>TOTAL INGRESOS</b>	<b>103,048,358,496.58</b>	<b>125,438,240,027.66</b>	
<b>6 GASTOS</b>			
<b>61 Gastos de Consumo</b>			
<b>611 Servicios Personales</b>	<b>53,119,013,225.35</b>	<b>50,391,243,527.54</b>	
6111 Remuneraciones	53,119,013,225.35	50,391,243,527.54	113
<b>612 Servicios no Personales</b>	<b>7,387,503,474.12</b>	<b>6,676,114,472.04</b>	
6121 Servicios Básicos	1,031,104,605.96	1,051,314,564.68	114
6122 Alquileres y Derechos	455,506,011.61	309,828,098.58	115
6123 Mantenimiento y Reparación de Bienes	267,074,570.60	238,913,295.69	116
6124 Mantenimiento y Reparación de Maquinaria y Equipo	129,103,108.97	204,377,668.35	117
6125 Servicios Técnicos y Profesionales	3,569,057,986.38	2,142,379,885.31	118
6126 Servicios Comerciales y Financieros	761,620,811.58	990,700,514.03	119
6127 Pasajes, Viáticos y otros Gastos de Viaje	155,354,405.21	352,790,457.15	120
6128 Impuestos, Derechos, Tasas, Gastos Judiciales y Premios	836,793,598.79	1,027,582,118.08	121
6129 Otros Servicios no Personales	181,888,375.02	358,227,870.17	122
<b>613 Materiales y Suministros</b>	<b>1,606,656,350.18</b>	<b>3,999,097,394.59</b>	
6131 Materiales y Suministros	1,490,962,916.44	3,097,171,010.66	123
6132 Materiales y Suministros Diversos	115,693,433.74	901,926,383.93	124
<b>Gasto por Depreciación, Amortización y Agotamiento de Activos No Concesionados</b>	<b>66,247.50</b>	<b>68,656.62</b>	
6152 Gasto por Depreciación Maquinaria y Equipo	66,247.50	68,656.62	125
<b>616 Deterioro</b>	<b>13,168,959.18</b>	<b>2,993,763.27</b>	
6167 Deterioro de Inversiones	13,168,959.18	2,993,763.27	126
<b>617 Pérdidas Contingenciales</b>	<b>2,960,878,443.26</b>	<b>3,129,599,682.00</b>	
6171 Pérdidas	2,960,878,443.26	3,129,599,682.00	127
<b>619 Baja de Activos</b>	<b>6,397,421.91</b>	<b>37,408,228.46</b>	
6191 Baja de Activos	6,397,421.91	37,408,228.46	128
<b>Total Gastos de Consumo</b>	<b>65,093,684,121.50</b>	<b>64,236,525,724.52</b>	
<b>62 Gastos Financieros de Corto Plazo</b>			
<b>621 Gastos Financieros de Corto Plazo</b>	<b>4,034,240.40</b>	<b>65,712,406.09</b>	
6211 Intereses de Títulos y Valores de Corto Plazo	0.00	2,110,425.28	129
6212 Perdidas en Venta de Títulos y valores	4,034,240.40	3,826,078.43	130
6213 Descuento en Venta de Bonos	0.00	59,775,902.38	131
<b>622 Intereses de Préstamos Interno de Corto Plazo</b>	<b>398,340,104.01</b>	<b>387,908,335.82</b>	
6221 Intereses de Préstamos del Sector Privado de Corto Plazo	398,340,104.01	387,908,335.82	132
<b>Total Gastos Financieros de Corto Plazo</b>	<b>402,374,344.41</b>	<b>453,620,741.91</b>	
<b>63 Gastos Financieros de Largo Plazo</b>			
<b>631 Intereses por Títulos y Valores de Largo Plazo</b>	<b>12,185,912,653.26</b>	<b>11,120,354,681.82</b>	
6311 Intereses por Títulos y Valores de Largo Plazo	12,185,912,653.26	11,120,354,681.82	133
<b>632 Intereses de Préstamos Internos de Largo Plazo</b>	<b>8,183,245,060.25</b>	<b>8,060,428,734.79</b>	
6321 Intereses de Préstamos del Sector Privado de Largo Plazo	31,966,848.27	20,775,987.76	134
6322 Intereses de Préstamos del Sector Público de Largo Plazo	26,581,681.66	31,147,643.00	135
6323 Comisiones y Gastos de Endeudamiento Público de Largo Plazo	950,703,920.54	1,017,726,906.16	136
6325 Intereses, Comisiones y Otros Gastos de Deuda Pública Externa de Largo Plazo	7,173,992,609.78	6,990,778,197.87	137
<b>Total Gastos Financieros de Largo Plazo</b>	<b>20,369,157,713.51</b>	<b>19,180,783,416.61</b>	
<b>64 Donaciones, Transferencias y Subsidios</b>			
<b>641 Donaciones Corrientes</b>	<b>92,122,075.01</b>	<b>51,238,241.83</b>	
6411 Donaciones Corrientes al Sector Público	92,044,471.93	51,164,437.16	138
6412 Donaciones Corrientes al Sector Externo	77,603.08	73,804.67	139
<b>642 Donaciones de Capital</b>	<b>9,919,084.15</b>	<b>63,692,530.00</b>	
6421 Donaciones de Capital al Sector Público	9,919,084.15	63,692,530.00	140
<b>643 Transferencias Corrientes</b>	<b>17,344,912,117.70</b>	<b>22,417,143,315.05</b>	
6431 Transferencias Corrientes al Sector Público	10,920,448,769.64	7,677,638,776.44	141
6432 Transferencias Corrientes al Sector Externo	195,857,340.80	193,194,025.32	142
6433 Transferencias Corrientes al Sector Privado	6,228,606,007.26	14,546,310,513.29	143



Secretaría de Finanzas

REPÚBLICA DE HONDURAS  
ADMINISTRACIÓN CENTRAL  
ESTADO DE RENDIMIENTO FINANCIERO  
DEL 01 DE ENERO AL 31 DE DICIEMBRE DE 2020 - 2019



(Valores en Lempiras)

Cuenta Contable	Ejercicio Actual 31/12/2020	Ejercicio Anterior 31/12/2019	Nota
<b>644 Transferencias de Capital</b>	<b>7,815,402,943.69</b>	<b>8,163,228,019.07</b>	
6441 Transferencias de Capital al Sector Público	6,768,268,905.78	6,854,237,325.17	144
6443 Transferencias de Capital al Sector Privado	1,047,134,037.91	1,308,990,693.90	145
<b>645 Subsidios Corrientes</b>	<b>240,899,767.31</b>	<b>427,244,712.94</b>	
6451 Subsidios Corrientes al Sector Público	145,768,846.85	71,060,914.88	146
6452 Subsidios Corrientes al Sector Privado	95,130,920.46	356,183,798.06	147
<b>646 Subsidios de Capital</b>	<b>3,100,000.00</b>	<b>4,500,000.00</b>	
6462 Subsidios de Capital al Sector Privado	3,100,000.00	4,500,000.00	148
<b>Total Donaciones, Transferencias y Subsidios</b>	<b>25,506,355,987.86</b>	<b>31,127,046,818.89</b>	
<b>65 Otros Gastos</b>	<b>9,463,524,683.28</b>	<b>8,941,452,566.48</b>	
<b>651 Otros Gastos</b>	<b>9,463,524,683.28</b>	<b>8,941,452,566.48</b>	
6513 Otros Gastos Corrientes	7,290,361,750.39	7,182,461,898.25	149
6514 Otros Gastos de Capital	1,596,197,698.98	1,515,410,558.63	150
6517 Gastos para Atención de Desastres o Emergencias	576,965,233.91	243,580,109.60	151
<b>Total Otros Gastos</b>	<b>9,463,524,683.28</b>	<b>8,941,452,566.48</b>	
<b>TOTAL GASTOS</b>	<b>120,835,096,850.56</b>	<b>123,939,429,268.41</b>	
<b>7 Cuentas de Cierre</b>			
<b>71 Cuentas de Cierre</b>			
<b>711 Cuentas de Cierre</b>	<b>(17,786,738,353.98)</b>	<b>1,498,810,759.25</b>	
711 Cuentas de Cierre	(17,786,738,353.98)	1,498,810,759.25	
<b>Total Cuentas de Cierre</b>	<b>(17,786,738,353.98)</b>	<b>1,498,810,759.25</b>	
<b>TOTAL CUENTAS DE CIERRE</b>	<b>(17,786,738,353.98)</b>	<b>1,498,810,759.25</b>	
<b>3142 Resultados del Ejercicio</b>	<b>(17,786,738,353.98)</b>	<b>1,498,810,759.25</b>	

TEGUCIGALPA M.D.C. 15 DE MARZO DE 2021

FIRMA:

NOMBRE:

CONTADOR GENERAL DE LA REPÚBLICA



Secretaría de Finanzas

REPÚBLICA DE HONDURAS  
ADMINISTRACIÓN CENTRAL

ESTADO DE CAMBIOS EN LOS ACTIVOS NETOS/ PATRIMONIO NETO  
AL 31 DE DICIEMBRE DE 2020



(Valores en Lempiras)

Concepto	Capital	Reservas	Revaluos	Resultados	Totales	Nota
<b>Saldo al 31 de diciembre de 2019</b>	139,308,639,362.71	268,846,646.90	0.00	(128,806,269,202.10)	10,771,216,807.51	
1 Cambio en Políticas Contables/ Corrección de Errores	0.00	0.00	0.00	(1,737,172,180.96)	(1,737,172,180.96)	1
<b>Saldo Re Expresado</b>	<b>139,308,639,362.71</b>	<b>268,846,646.90</b>	<b>0.00</b>	<b>(130,543,441,383.06)</b>	<b>9,034,044,626.55</b>	
<b>Cambios en los Activos Netos/ Patrimonio Neto 2020</b>						
2 Incremento/ Disminución de Capital	(35,826,534,887.08)	0.00	0.00	0.00	(35,826,534,887.08)	2
3 Incremento/ Disminución de Reservas	0.00	1,097,506.15	0.00	0.00	1,097,506.15	3
4 Ganancia/ Pérdida por Revaluación de Propiedad	0.00	0.00	0.00	0.00	0.00	
5 Resultado del Período	0.00	0.00	0.00	(17,786,738,353.98)	(17,786,738,353.98)	4
<b>Ingreso y Gasto Totalmente Reconocido Durante el Período</b>	<b>(35,826,534,887.08)</b>	<b>1,097,506.15</b>	<b>0.00</b>	<b>(17,786,738,353.98)</b>	<b>(53,612,175,734.91)</b>	
<b>Saldo al 31 de diciembre de 2020</b>	<b>103,482,104,475.63</b>	<b>269,944,153.05</b>	<b>0.00</b>	<b>(148,330,179,737.04)</b>	<b>(44,578,131,108.36)</b>	

TEGUCIGALPA M.D.C. 15 DE MARZO DE 2021

FIRMA:

NOMBRE:

CONTADOR GENERAL DE LA REPÚBLICA



Secretaría de Finanzas

REPÚBLICA DE HONDURAS  
ADMINISTRACIÓN CENTRAL  
ESTADO DE FLUJOS DE EFECTIVO  
AL 31 DE DICIEMBRE DE 2020 - 2019



(Valores en Lempiras)

Código	Descripción	Ejercicio Actual 31/12/2020	Ejercicio Anterior 31/12/2019	Nota
<b>FLUJOS DE EFECTIVO POR ACTIVIDADES DE OPERACIÓN</b>				
3142	Resultados del Ejercicio	-17,786,738,353.98	1,498,810,759.25	
<b>Movimientos en Capital Neto de Trabajo:</b>				
<b>Incrementos</b>		<b>11,110,289,530.58</b>	<b>2,358,369,575.08</b>	
1133	Documentos y Efectos por Cobrar	2,546,846.33	24,249,168.41	
1153	Valores y Documentos	0.00	42,881,881.30	
1171	Fondos por Reintegrar	0.00	102,137,139.72	
2111	Cuentas por Pagar	3,637,624,029.60	0.00	1
2112	Remuneraciones por Pagar	309,616,019.81	0.00	
2113	Aportes y Retenciones por Pagar	2,789,073,932.14	667,598,524.02	2
2114	Cargas Fiscales	2,692,714.33	0.00	
2115	Donaciones, Transferencias y Subsidios por Pagar	976,758,948.64	0.00	3
2118	Devoluciones por Pagar	764,932,027.90	116,493,376.28	4
2119	Otras Cuentas por Pagar	667,539,003.57	5,509,837.99	5
2131	Fondos de Terceros en Custodia y Garantía	940,722,027.22	1,316,564,597.05	6
2142	Sueldos por Pagar de Ejercicios Anteriores	6,210,729.54	1,952,002.93	
2143	Contribuciones y Deducciones por Pagar de Ejercicios Anteriores	725,489,411.43	1,225,330.93	7
2144	Cargas Fiscales por Pagar de Ejercicios Anteriores	1,320,689.16	0.00	
2145	Transferencias y Subsidios por Pagar de Ejercicios Anteriores	200,120,410.17	0.00	
2171	Otros Pasivos Corrientes	16,016,235.44	0.00	
2314	Provisión Fideicomiso	69,626,505.30	79,757,716.45	
<b>Disminuciones</b>		<b>4,881,431,428.78</b>	<b>2,294,784,095.02</b>	
1131	Cuentas a Cobrar Corrientes	1,559,055,757.31	1,269,632,552.17	8
1151	Bienes Inventariables	3,237,461,390.96	18,669,890.56	9
1153	Valores y Documentos	2,519,096.90	0.00	
2111	Cuentas por Pagar	0.00	118,219,294.74	
2112	Remuneraciones por Pagar	0.00	98,644,956.94	
2114	Cargas Fiscales	0.00	91,114,320.82	
2115	Donaciones, Transferencias y Subsidios por Pagar	0.00	188,753,481.93	
2141	Cuentas por Pagar Ejercicios Anteriores	82,395,183.61	335,901,047.83	
2144	Cargas Fiscales por Pagar de Ejercicios Anteriores	0.00	425,240.84	
2145	Transferencias y Subsidios por Pagar de Ejercicios Anteriores	0.00	71,286,169.47	
2151	Fondos por Reintegrar	0.00	102,137,139.72	
<b>Flujos Netos de Efectivo por Actividades de Operación</b>		<b>-11,557,880,252.18</b>	<b>1,562,396,239.31</b>	
<b>FLUJOS DE EFECTIVO POR ACTIVIDADES DE INVERSIÓN</b>				
<b>Incrementos</b>		<b>36,021,834,606.04</b>	<b>2,940,740,221.36</b>	
1121	Títulos y Valores de Corto Plazo	0.00	1,635,481.22	
1124	Préstamos a Instituciones del Sector Público de Corto Plazo	0.00	15,000,000.00	
1212	Patrimonio Neto de Instituciones Descentralizadas y Empresas Públicas	35,826,534,887.08	0.00	10
1214	Préstamos al Sector Privado de Largo Plazo	257,409.92	606,634,795.95	
1262	Libros, Revistas y Otros Coleccionables	1,199,540.66	1,617,551.46	
1266	Equipo para Laboratorio No Médico	0.00	7,676,478.07	
2181	Fideicomiso por Pagar de Ejercicios Anteriores	0.00	229,038,013.24	
2211	Deudas de Largo Plazo	62,575,493.28	1,737,208,599.98	
2231	Otros Pasivos no Corrientes	131,267,275.10	341,929,301.44	
<b>Disminuciones</b>		<b>31,673,217,709.07</b>	<b>30,364,878,161.49</b>	
1123	Préstamos al Sector Privado de Corto Plazo	80,000,000.00	5,679,500.00	
1141	Fondos en Fideicomiso	5,954,660,238.42	4,415,055,325.16	11
1211	Títulos y Valores a Largo Plazo	397,864,824.61	309,352,016.66	
1212	Patrimonio Neto de Instituciones Descentralizadas y Empresas Públicas	0.00	8,452,992,440.45	
1215	Préstamos a Instituciones del Sector Público de Largo Plazo	17,101,045,183.73	1,438,127,470.98	12
1221	Fondos de Conversión de Deuda	0.00	430,533.64	
1231	Tierras y Terrenos	10,407,930.47	170,906,723.54	
1232	Edificios	0.00	194,028,818.94	
1233	Viviendas para el Personal	29,688,147.07	10,574,190.00	
1235	Instalaciones	2,360,860.00	14,412,754.73	
1241	Equipos de Oficina	33,853,012.59	366,956,785.91	
1242	Equipos Médicos y Sanitarios	365,936,609.08	131,302,555.87	
1243	Equipos Educativos y Recreativos	11,578,443.77	750,029,714.57	
1244	Equipos de Transporte	257,736,670.07	203,969,807.40	
1245	Equipos de Producción	126,180,915.65	492,442,072.81	
1246	Equipos de Comunicaciones	13,758,420.11	72,882,934.28	
1247	Equipos de Informática	154,339,109.38	506,640,421.01	



Secretaría de Finanzas


REPÚBLICA DE HONDURAS  
ADMINISTRACIÓN CENTRAL  
ESTADO DE FLUJOS DE EFECTIVO  
AL 31 DE DICIEMBRE DE 2020 - 2019



(Valores en Lempiras)

Código	Descripción	Ejercicio Actual 31/12/2020	Ejercicio Anterior 31/12/2019	Nota
1248	Equipo de Seguridad	366,781.12	9,645,815.95	
1249	Equipo de Uso Militar no Bélico	135,650,488.90	209,568,315.70	
1251	Activos Biológicos	0.00	600,000.00	
1261	Equipo de Hogar / Alojamiento	18,178,244.61	261,742,320.32	
1265	Herramientas Mayores	1,144,671.46	20,883,382.15	
1266	Equipo para Laboratorio No Medico	37,330.76	0.00	
1272	Obras Urbanísticas	398,147.05	0.00	
1273	Obras Hidráulicas	1,794,933.39	0.00	
1274	Carreteras, Calles y Puentes	0.00	159,730,100.75	
1281	Construcciones y Mejoras de Bienes de Dominio Privado	1,855,989,952.35	1,747,413,736.46	13
1282	Construcciones y Mejoras de Bienes de Dominio Público	3,239,991,524.55	4,771,523,836.14	14
1291	Activos Intangibles	440,742,650.80	363,882,569.46	
1354	Carreteras, Calles y Puentes en Concesión	152,349,652.14	74,149,277.29	
1371	Construcciones en Concesión	442,042,877.28	2,470,199,105.98	
2161	Fondos en Fideicomiso por Pagar	800,659,759.60	2,739,755,635.34	15
2181	Fideicomiso por Pagar de Ejercicios Anteriores	44,460,330.11	0.00	
<b>Flujos Netos de Efectivo por Actividades de Inversión</b>		<b>4,348,616,896.97</b>	<b>-27,424,137,940.13</b>	
<b>FLUJOS DE EFECTIVO POR ACTIVIDADES DE FINANCIAMIENTO</b>				
<b>Incrementos</b>		<b>46,969,400,021.28</b>	<b>28,717,596,030.25</b>	
2221	Deuda Pública Interna	16,746,961,451.60	9,251,101,858.58	16
2223	Préstamos Internos del Sector Publico de Largo Plazo	11,526,943,105.29	0.00	17
2224	Deuda Pública Externa	18,694,397,958.24	11,013,501,731.22	18
3111	Capital	0.00	8,452,992,440.45	
3122	Reservas Fideicomisos	1,097,506.15	0.00	
<b>Disminuciones</b>		<b>40,935,088,933.60</b>	<b>3,044,264,580.66</b>	
2124	Préstamos Internos del Sector Privado de Corto Plazo	0.00	590.00	
2125	Financiamientos del Sector Externo de Corto Plazo	0.00	3,305,315.26	
2222	Préstamos Internos del Sector Privado de Largo Plazo	1,091,198,356.04	91,198,356.04	19
2223	Préstamos Internos del Sector Publico de Largo Plazo	0.00	22,265,400.00	
2261	Alivios	2,280,183,509.52	1,781,500,561.73	20
3111	Capital	35,826,534,887.08	0.00	21
3122	Reservas Fideicomisos	0.00	851,074.02	
3141	Resultados Acumulados de Ejercicios Anteriores	1,737,172,180.96	1,145,143,283.61	
<b>Flujos Netos de Efectivo por Actividades de Financiamiento</b>		<b>6,034,311,087.68</b>	<b>25,673,331,449.59</b>	
<b>Incremento/ (Disminución) Neta en el Efectivo y Equivalentes al Efectivo</b>		<b>-1,174,952,267.53</b>	<b>-188,410,251.23</b>	
<b>Efectivo y Equivalentes al Efectivo al Inicio del Ejercicio</b>		<b>13,890,169,743.08</b>	<b>14,078,579,994.31</b>	
<b>Efectivo y Equivalentes al Efectivo al Final del Ejercicio</b>		<b>12,715,217,475.55</b>	<b>13,890,169,743.08</b>	

TEGUCIGALPA M.D.C. 15 DE MARZO DE 2021

FIRMA: \_\_\_\_\_

NOMBRE: \_\_\_\_\_

CONTADOR GENERAL DE LA REPÚBLICA

**CAPÍTULO II**  
**POLÍTICAS CONTABLES Y**  
**NOTAS A LOS**  
**ESTADOS FINANCIEROS**

## **RESOLUCIÓN No. CGR-001-2020**

Tegucigalpa, M.D.C, 03 de febrero de 2020

### **LA CONTADURÍA GENERAL DE LA REPUBLICA**

**CONSIDERANDO:** Que mediante Decreto Legislativo No. 83-2004 se aprobó la Ley Orgánica del Presupuesto y a través del Acuerdo Ejecutivo No. 0419 de fecha 10 de mayo de 2005 se aprobó el Reglamento de Ejecución General de esta Ley.

**CONSIDERANDO:** Que el Artículo 102 de la citada Ley establece que la Contaduría General de la República es el Órgano Técnico Coordinador del Subsistema de Contabilidad Gubernamental, responsable de dictar normas y procedimientos técnicos de obligatorio cumplimiento por los Órganos que tengan a su cargo el registro contable de las operaciones económico- financieras y patrimoniales de las dependencias del Sector Público.

**CONSIDERANDO:** Que es necesario definir un marco contable con estándares internacionales para la elaboración y presentación de la información financiera y patrimonial de las instituciones del Sector Público que por sus actividades específicas deban adoptar las Normas Internacionales de Contabilidad del Sector Público (NICSP).

**CONSIDERANDO:** Que el Artículo 4 de la Ley Orgánica del Presupuesto, establece la conformación del Sistema de Administración Financiera entre los que incluye el Subsistema de Contabilidad, asimismo establece que la Secretaría de Finanzas ejercerá la rectoría del Sistema de Administración Financiera del Sector Público y la coordinación de cada Subsistema estará a cargo de la dependencia de dicha Secretaría que se determina en la Ley.

**CONSIDERANDO:** Que el objetivo de las políticas contables generales aplicadas al Sector Público de Honduras, constituyen un conjunto de conceptos básicos y reglas para el registro contable y presentación en la adopción de las NICSP y NIIF para las Empresas Públicas, para lo que se clasifican y se definen los requerimientos de información de las Instituciones del Sector Público; como las definiciones y reconocimiento de los activos, pasivos, patrimonio, ingresos y gastos del Gobierno General de carácter obligatorio.

### **POR TANTO:**

En aplicación de los Artículos 4 y 102 de la Ley Orgánica del Presupuesto

### **RESUELVE:**

**PRIMERO.** - Aprobar las políticas Contables Generales del Sector Público de Honduras



## **1. CONTENIDO DE LA POLITICA**

### **1. 1 Entidades para las cuales las políticas son pertinentes**

El Sector Público no financiero conformado por el Gobierno General que está integrado por el Sector Gobierno Central y los Gobierno Locales. El Gobierno Central conformado por el sub sector de la Administración Central que lo conforma el Poder Ejecutivo, el Poder Legislativo, el Poder Judicial y los Órganos Constitucionales sin adscripción específica como el Ministerio Público, el Tribunal Supremo Electoral (TSE), Tribunal Superior de Cuentas (TSC), la Procuraduría General de la República (PGR), así como los demás entes públicos de similar condición jurídica; y el subsector de las Instituciones Descentralizadas no Empresariales.

Las Instituciones de la Administración Central y las Instituciones Descentralizadas según lo aplica la norma internacional de contabilidad para el sector público (NICSP 6) a las entidades controladas, entidades controladas conjuntamente y asociadas en los estados financieros separados de una entidad controladora, un participante o un inversor; así mismo aclara la norma que no serán aplicadas a las que son consideradas como Empresas Publicas Financieras y no Financieras que se regirán por Normas Internacionales de Información Financiera (NIIF): BCH, BANADESA, BANPROVI, INJUPEMP, IMPREMA, IPM, INPREUNAH, IHSS y las demás Instituciones Financieras del Gobierno si surgieren, así como también las Empresas Publicas como ser ENEE, HONDUTEL, SANAA Y ENP.

### **1.2 Entidad que presenta información financiera**

La Secretaría de Estado en el Despacho de Finanzas - SEFIN, en su condición de Órgano Rector, a través de la Contaduría General de la República - CGR, como Órgano Técnico Coordinador del Subsistema de Contabilidad Gubernamental, emitirá las normas técnicas, manuales y demás disposiciones que regirán el proceso contable utilizando las correspondientes Normas Internacionales de Contabilidad, produciendo la información financiera de la Administración Central conforme a Normas Internacionales para el Sector Publico (NICSP) y recopilando de los otros entes del sector público información que estará fundamentada por Normas Internacionales de Información Financiera (NIIF) y Normas Internacionales para el Sector Público (NICSP), requeridos para la presentación de los Estados Financieros Consolidados del Sector Público.

La información contable del sector público se expone en los “Estados Financieros con propósitos de Información General”, los que deben ser preparados sobre la base contable del devengado, destinados a cubrir las necesidades de información de los usuarios

### **1.3 Periodo Contable**

El periodo contable será del **1 enero al 31 de diciembre de cada año** según el artículo No. 8 de la Ley Orgánica del Presupuesto.

Este corresponde al tiempo máximo en el que periódicamente el ente contable, debe medir y analizar los resultados presupuestarios y patrimoniales de la gestión.- el periodo contable se inicia el 1 de enero y concluye el 31 de diciembre de cada año, al final del cual se hará el proceso de cierre anual, debiendo tener siempre la misma duración para ser comparables.- se podrán solicitar informes contables periódicos del sistema contable, de acuerdo con las necesidades o requerimientos del órgano rector, sin que esto signifique la ejecución de un cierre.

### **1.4 Base de acumulación (o devengo) utilizada**

Los estados financieros son preparados sobre la base del método de devengado completo ya que las Normas Internacionales de Contabilidad requieren de su efectiva aplicación.- de acuerdo con esto, los efectos de las transacciones se deben reconocer en la medida en que van generando el derecho a percibir un ingreso o la obligación de pagar por un gasto o desembolso, y no cuando se perciban o paguen efectivamente.- por ello, las transacciones y otros hechos se registran en los libros contables y se reconocen en los estados financieros de los ejercicios con los que guardan relación.- los elementos reconocidos según la base contable de acumulación (o devengo) son: activo, pasivo, patrimonio neto, ingresos y gastos.

### **1.5 Supuesto de empresa en existencia**

Los estados financieros deben ser preparados sobre la base del principio de Negocio en Marcha, o sea considerando que el ente contable está en funcionamiento y que continuará sus actividades de operación financiera dentro de un futuro previsible, los cuales serán consistentes con las políticas contables de la Administración del Sector Público, en aplicación de la norma internacional de contabilidad apropiada.

### **1.6 Base de medición**

La base de medición deberá aplicarse según la Norma Internacional de Contabilidad apropiada para cada uno de los componentes de los Estados Financieros.

Una posición importante para la afirmación de cada elemento es que posea un costo o valor que pueda ser medido de tal forma que no afecte la credibilidad de la información contenida en los Estados Financieros.

### **1.7 Aplicación de la importancia relativa**

Políticas contables son desarrolladas en base a un concepto de materialidad, considerando la importancia relativa (si es material) y deberá aplicarse según la Norma Internacional de Contabilidad apropiada para cada uno de los componentes de los Estados Financieros.

Lo anterior con el fin de que la información contable tenga influencia sobre las decisiones económico-financieras de los usuarios, de manera que los conduzca a evaluar y/o corregir las operaciones pasadas, presentes o futuras, como por ejemplo la información existente sobre el nivel actual y la estructura de los activos y pasivos gubernamentales en el marco de la capacidad del ente para su administración y posibles reacciones ante situaciones adversas. En el mismo sentido, puede resultar de gran relevancia el análisis de la información contable en su relación con la presupuestaria y de ambas con la planificación económica del Gobierno.

### **1.8 Explicación de los Cambios en las Políticas Contables**

Todo cambio en las políticas contables le corresponderá realizarlo a la Secretaria de Finanzas a través del órgano rector que es la Contaduría General de la República como el único ente autorizado para realizar dichos cambios.

Los cambios en las Políticas Contables del Sector Público, se darán solo cuando sea requerido por las NICSP para aquellas instituciones que se rijan por estas normas o en el caso de las entidades clasificadas como Empresas Públicas, en donde dichos cambios de las políticas contables se registrarán por las Normas Internacionales de Información Financiera (NIIF), en ambos casos dichos cambios deberán ser claramente reflejados en los estados financieros proveyendo información más fiable y relevante sobre los efectos de las transacciones, otros eventos y condiciones en los estados financieros de la entidad.

### **1.9 Eventos luego de la fecha de presentación de informes**

Todo evento conocido subsecuente a la fecha de cierre y previo a la presentación de los informes financieros deberá ser expresado cuando este sea relevante y deberá aplicarse según la Norma Internacional apropiada para cada uno de los componentes de los Estados Financieros.

### **1.10 Determinación del Costo a los efectos de la presentación de información financiera**

La determinación del costo para efectos de la presentación de los Estados Financieros se hará conforme a la aplicación de la Norma de Contabilidad Apropiada para cada uno de los componentes de los Estados Financieros.

Se trata de presentar la información contenida en los Estados Financieros, es decir; que debe ser fácilmente entendible para los usuarios, suponiendo que los mismos tienen un conocimiento razonable de las operaciones gubernamentales y de su exposición contable.

Así mismo, para efectos de la presentación fiable de la información financiera, no se debe excluir de los Estados Financieros la información sobre asuntos complejos simplemente por considerar que puede resultar demasiado difícil para algunos usuarios su comprensión.

### **1.11 Transacciones entre las entidades del Sector Público**

Toda política de manejo de transferencias y transacciones entre las Instituciones del Estado esta establecidas en las Disposiciones Generales del Presupuesto de cada año. - Las políticas de las transacciones entre entidades del sector público son regidas y aplicadas bajo Normas Internacionales de Contabilidad. - se deben registrar todas las transacciones institucionales que tengan efecto económico-financiero, sean operaciones presupuestarias o no presupuestarias y tengan o no efecto monetario.

### **1.12 Presentación de Informes de Presupuesto**

La Contaduría General de la República, centralizará la información para la elaboración del informe para la rendición de cuentas, que incluye la preparación de la Liquidación del presupuesto preparado por la Dirección General de Presupuesto.

La norma NIC-SP 24 requiere que se incluya una comparación de los importes del presupuesto inicial y final así como de los importes reales que surgen de la ejecución del mismo en los estados financieros de las entidades a las que se les requiere, o que eligen poner a disposición pública su presupuesto aprobado y por ello, tienen la obligación pública de rendir cuentas y revelación de una explicación sobre las razones de las diferencias materiales entre el presupuesto inicial y final como de los importes ejecutados. Los requerimientos de esta norma tienden a asegurar que las entidades del Sector Público cumplan con sus obligaciones de rendición de cuentas y un aumento del grado de transparencia de sus estados financieros al demostrar el cumplimiento del presupuesto aprobado.

## **2. CONSOLIDACION**

### **2.1 Consolidación de los Estados Financieros de las Entidades**

La consolidación se llevara a cabo a nivel del sector público, lo cual implica las eliminaciones de las transacciones y tenencias de saldos entre la Administración Central, Instituciones Descentralizadas, Empresas Públicas Financieras y no Financieras, y otras entidades, como si constituyeran una sola entidad económica, con el propósito de evitar la doble presentación de

transacciones de activos, pasivos, ingresos y gastos.

La responsabilidad de la preparación de los Estados Financieros Consolidados del Sector Público en su conjunto está a cargo de la Contaduría General de la República, sobre la base de la información obtenida del Sistema de Administración Financiera Integrada (SIAFI) y los Estados Financieros suministrados por: las Instituciones Descentralizadas, las Empresas Públicas Financieras y No Financieras del Sector Público.

Al elaborar los estados financieros consolidados, se combinarán los estados financieros de la entidad controladora y sus controladas, línea a línea, agregando las partidas que representen activos, pasivos, patrimonio neto, ingresos y gastos de contenido similar.

Las operaciones de consolidación a efectos de elaborar los estados financieros consolidados: se debe eliminar el valor en libros la inversión de la controladora en cada entidad controlada, así como la porción de patrimonio neto de cada una de dichas entidades controladas que pertenece a la entidad controladora; se debe identificar, si los hubiere, los interés minoritarios en los resultados del periodo de las entidades controladas consolidadas; identificar, si los hubiere, los interés minoritarios en los patrimonios netos de las entidades controladas consolidadas, separadamente de los patrimonios netos de la entidad controladora.

Se eliminaron en su totalidad los saldos y transacciones entre entidades pertenecientes a una misma entidad económica, incluyendo ingresos por ventas y transferencias producto de una asignación u otra autorización presupuestaria, gastos y dividendos o distribuciones similares.- los saldos transacciones, ingresos y gastos entre entidades que pertenecen a la entidad económica deberán ser eliminados completamente.

Los resultados que se deriven de las transacciones dentro de la entidad económica que se hayan reconocido como activos, tales como los inventarios y activos fijos se eliminaron en su totalidad.

Las pérdidas dentro de la entidad económica pueden indicar la existencia de un deterioro en el valor, que se exigirá su reconocimiento en los estados financieros consolidados.

Los Estados financieros de la entidad controladora y los estados financieros de sus controladas, utilizados para la elaboración de los Estados Financieros Consolidados, tendrán la misma fecha de presentación. De no ser así, las entidades controladas, deberán ajustar la fecha de sus Estados Financieros al de la entidad controladora.

### **3. DEFINICIONES Y RECONOCIMIENTOS DE ACTIVOS, PASIVOS Y PATRIMONIOS.**

Establece la presentación de activos y pasivos “Corrientes y no Corrientes”. Permite la presentación en base de liquidez únicamente si la información es fiable y más relevante.

Cuando una entidad suministre bienes o servicios dentro de un ciclo de operación claramente identificable, es útil la separación de la clasificación de “Corrientes y no Corrientes”.

Las partidas que no cumplen con la definición de “Corriente” se clasificarán como “No Corriente”

#### **3.1 Activo**

Los activos se definen como los recursos controlados por las entidades del Sector Público como consecuencia de hechos pasados y de los cuales se espera que fluyan a estos beneficios económicos futuros o de potencial de servicio.

Los activos se reconocen con fines de presentación de información financiera solo cuando cumplen con todos los elementos de esta definición y con los criterios de reconocimiento para activos. - Un activo se incluirá en los montos que aparecen en el estado de situación financiera cuando es probable que los beneficiarios representados en el activo se materialicen o pasen a la entidad y el activo tenga un costo u otro valor que se pueda medir de un modo fiable.

Una entidad presentará sus activos dentro de la estructura de Estado de Situación Financiera como “Activos Corrientes” y “Activos No Corrientes”, así mismo como sus pasivos corrientes y no corrientes como categorías separadas dentro de este estado financiero, de acuerdo a las NICSP y NIIF; excepto cuando la presentación basada en el grado de liquidez proporcione, una información relevante que sea más fiable.- Cuando se aplique tal excepción, todos los activos y pasivos se presentarán atendiendo, en general, al grado de liquidez.

#### **3.1.1 Activos Corrientes**

Independientemente del método de presentación adoptado, una entidad revelará para cada línea de partida de activo y pasivo, que se espere recuperar o cancelar: (a) dentro de los doce meses posteriores a la fecha sobre la que se informa y (b) después de este intervalo de tiempo, el importe que se espera recuperar o cancelar, después de transcurridos estos doce meses

Un activo deberá clasificarse como corriente cuando satisfaga algunos de los siguientes criterios:

- a) Se espera realizar, o se mantiene para vender o consumir, en el transcurso del ciclo normal de la operación de la entidad;

- b) Se mantiene fundamentalmente para la negociación;
- c) Se espera realizar dentro de los 12 meses posteriores a la fecha sobre la que se informa;
- d) Es efectivo u otro medio equivalente de efectivo (tal y como se define en la NICSP 2 “Estado de Flujos de Efectivo”), cuya utilización no esté restringida, para ser intercambiado o usado para cancelar un pasivo, al menos dentro de los doce meses siguientes a la fecha sobre la que se informa.

Como activos corrientes se incluyen activos (tales como las cuentas por cobrar por impuestos, servicios suministrados, multas, honorarios, reglamentarios, existencias e ingresos devengados Provenientes de inversiones), que se realizan, consumen o venden como parte de ciclo normal de operaciones aun cuando no se haya previsto su realización dentro de los doce meses posteriores a la fecha sobre la que se informa.- Los activos corrientes también incluyen activos que se mantienen fundamentalmente para negociación (en las normas contables nacionales e internacionales pertinentes que traten el reconocimiento y medición de los instrumentos financieros pueden encontrarse guías sobre la clasificación de activos financieros) y la parte corriente de los activos financieros no corrientes.

### **3.1.2 Activos no Corrientes**

Son todos aquellos que no son considerados como corrientes. – Estos se esperan recuperar pasados los doce meses posteriores a la fecha de la que se informa.

## **3.2 Pasivos**

Los pasivos son obligaciones presentes de las entidades públicas que surgen de hechos pasados, y cuya liquidación se espera represente para las entidades un flujo de salida de recursos que incorporen beneficios económicos o un potencial de servicios.

Los pasivos se clasificaran como Corrientes y No Corrientes.

### **3.2.1 Pasivos Corrientes**

Un pasivo será considerado como corriente si se espera que se liquide dentro de los doce meses posteriores a la fecha en que se informa. - Así mismo serán considerados como corrientes aquellos que cumplan con lo siguiente:

- a) Se espera liquidar en el ciclo normal de la operación de la entidad
- b) Se mantenga fundamentalmente para negociación;

- c) La entidad no tenga derecho incondicional para aplazar la cancelación del pasivo durante al menos, doce meses siguientes a la fecha sobre la que se informa;
- d) Si una entidad tuviera la expectativa y, además, la facultad de renovar o refinanciar una obligación al menos durante los doce meses siguientes a la fecha sobre la que se informa, de acuerdo con las condiciones de financiación existentes, clasificará la obligación, no exigir el pago como consecuencia del incumplimiento.
- e) Si una entidad incumple un compromiso adquirido en un contrato de préstamo a largo plazo antes de la fecha sobre la que se informa, con el efecto de que el pasivo se haga exigible a voluntad del otorgante hubiera acordado, después de la fecha sobre la que se informa y antes de que los estados financieros hubieran sido autorizados para su publicación, no exigir el pago como consecuencias del incumplimiento.

### **3.2.2 Pasivos no Corrientes**

Un pasivo se clasificará como no corriente, incluso si tiene un plazo de doce meses si la entidad espera y tiene la facultad de refinanciar por un período mínimo de doce meses a partir de la fecha de presentación de informe.

Cuando los pasivos no satisfagan los criterios de “Pasivos Corrientes” serán considerados como “Pasivos no Corrientes”. - De igual manera parte de los que se esperan cancelar pasados los doce meses posteriores a la fecha de la que se informa, serán considerados como no corrientes:

- a) Cuando la entidad tiene, de acuerdo con las condiciones del prestamos existente la facultad para refinanciar o renovar las correspondencias obligaciones durante al menos, los doce meses siguientes al periodo sobre el que se informa;
- b) Los pasivos financieros a largo plazo se convierten en exigible de forma inmediata porque la entidad haya incumplimiento una condición del contrato de préstamo, ya sea en la fecha del balance o antes de la misma, el pasivo se clasifique como corriente en la fecha que se informa aun cuando, tras esa fecha, y antes de que los estados financieros sean autorizados para su publicación, el prestamista hubiera acordado no exigir el pago como consecuencias del incumplimiento.
- c) Si el prestamista hubiese acordado, en la fecha en que se informa, conceder un periodo de gracia que finalice al menos doce meses después de esta fecha, dentro de cuyo plazo la entidad puede reclasificar el incumplimiento y durante el cual el prestamista no puede exigir el reembolso inmediato.



### **3.3 Activos Netos/ Patrimonio Neto**

Es el término que se usa para referirse al “PATRIMONIO” de la entidad gubernamental “Activos Netos/ Patrimonio Neto” que se refiere a la medida residual resultante en el estado de situación financiera (Activo menos Pasivo). - Considerando que las NICSP permiten la utilización de otros términos en lugar de “Activos Netos/Patrimonio Neto” con la condición de que su significado quede claro, en estas políticas se podrán usar tanto el término “Activos Netos/ Patrimonio Neto” como también el término “Patrimonio Neto” para referirse al Patrimonio o lo común y anteriormente conocido como Capital.

Los activos netos/patrimonio neto pueden ser positivos o negativos según las cifras resultantes de la porción residual de los activos de la entidad, una vez deducidos todos sus pasivos.

#### **3.3.1 Composición del Patrimonio y los Activos Netos**

Los componentes de los activos netos/patrimonio neto se desagregan en capital aportado, los resultados acumulados y cualquier reserva.

#### **3.3.2 Capital Aportado**

El capital aportado será igual al total acumulado, a la fecha sobre la que se informa, de las contribuciones de los propietarios menos las distribuciones realizadas a los mismos.

#### **3.3.3 Superávit o déficit acumulado**

En algunas empresas son conocidas como Utilidades Acumuladas pero, para el ente gubernamental por su naturaleza se define como “Superávit o Déficit Acumulado”; son los resultados acumulados por la entidad gubernamental en sucesivos ejercicios incluyendo el actual, que forman parte integrante del patrimonio neto.

#### **3.3.4 Reserva de Revaluación de activos**

Cuando se incrementa el importe de un activo en libros como consecuencia de una revaluación, tal aumento debe ser acreditado directamente a una cuenta de reservas por revaluación; no obstante, el incremento se reconocerá en el resultado en la medida en que se suponga una reversión de una disminución por devaluación de la misma clase de activos, que fue reconocida previamente en el resultado.

La revaluación no es necesario que se realice cada año siempre y cuando el importe en libros no difiera significativamente del que se habría determinado en la fecha de los estados financieros.

### **3.3.5 Reserva de Moneda Extranjera**

Son activos líquidos en moneda extranjera que mantiene el Banco Central de Honduras constituyendo un instrumento de apoyo a la política monetaria y cambiaria en el cumplimiento del objetivo de velar por la estabilidad de la moneda y el normal funcionamiento de los pagos internos y externos.- Los activos de reserva comprenden aquellos activos externos bajo control de la autoridad monetaria, la cual puede disponer de ellos de inmediato para refinanciar directamente los desequilibrios de la balanza de pagos, y para regular indirectamente la magnitud de dichos desequilibrios.

## **4. RECONOCIMIENTO DE INGRESOS Y GASTOS**

### **4.1 Definición y reconocimiento de Ingresos**

Ingreso es la entrada bruta de beneficios económicos o potencial de servicio habida durante el periodo sobre el que se informa, siempre que tal entrada de lugar a un aumento en los activos netos/patrimonio, que no esté relacionado con las contribuciones de los propietarios.

#### **No cumplen la definición de Ingresos:**

- a) Los montos recibidos como agente del gobierno u otra organización gubernamental, o por cuenta de terceros, los que no son beneficios económicos o potenciales de servicios que fluyan en la entidad y no resultan en un incremento del activo o disminución del pasivo sino, en todo caso, a ambas cosas al mismo tiempo.- Por lo tanto, tales entradas de flujos de efectivo se excluirá de los ingresos.
- b) Las entradas de flujos de efectivo procedentes de operaciones de financiación, principalmente los préstamos, los que no cumplen con la definición de ingresos porque implica un cambio del mismo importe tanto en los pasivos como en los activos y por lo tanto, no tienen ningún impacto en el patrimonio neto.

Los ingresos pueden ser con contraprestación y sin contraprestación.

Las transacciones con contraprestación son transacciones en las cuales una entidad recibe activos o servicios, o tiene pasivos cancelados, y proporciona a cambio un valor aproximadamente igual (principalmente el efectivo, bienes, servicios o uso de los activos) directamente otra entidad.

Las transacciones sin contraprestación son transacciones que no son transacciones con contraprestación.- En una transacción sin contraprestación, una entidad recibe valor de otra entidad sin recibir un valor aproximadamente igual directamente a cambio.

## 4.2 Definición y Reconocimiento de Gastos

Gastos son las deducciones de los beneficios económicos o potencial de servicio, acaecidos durante el ejercicio sobre el que se informa y que toman de flujos de salida o consumo de activos o incrementos de pasivos, produciendo una disminución en los activos netos/patrimonio neto, distintos a los relacionados con distribuciones que pudiesen realizarse y que puedan disminuir el capital integrante del patrimonio.

El estado reconoce un gasto de sus resultados cuando ha surgido un decrecimiento de los beneficios económicos o potencial de servicios futuros, relacionados con un decremento de los activos o un incremento de los pasivos.- Un gasto será reconocido cuando se tenga la obligación o se haya consumido, agotado o realizado el bien.- Este reconocimiento del gasto se determina bajo el método del “Devengo” como lo describe la norma.

### 4.2.1 Clasificaciones a usar dentro de los Estados Financieros

Clasificación de gastos

El organismo central definirá las categorías a utilizar en el cuerpo de los estados financieros. Cada entidad que informa identificará los tipos de gastos que incluye cada categoría en base al clasificador presupuestario establecido.

SEGUNDO: La presente resolución entrara en vigencia a partir de su aprobación y es de cumplimiento obligatorio.



**GILMA LIZZETH ISCOA LICONA**  
Contadora General de la República

## NOTAS AL ESTADO DE SITUACIÓN FINANCIERA Y AL ESTADO DE RENDIMIENTO FINANCIERO DE LA ADMINISTRACIÓN CENTRAL AL 31 DE DICIEMBRE DE 2020

### NOTA 1

#### 1112 Bancos

El Artículo No. 355 de la Constitución de la República y el No. 84 de la Ley Orgánica de Presupuesto contemplan que todos los fondos del Sector Público deberán depositarse en el sistema de Cuenta Única de Tesorería (CUT) que abrirá la Tesorería General de la República en el Banco Central de Honduras.

La Secretaría de Finanzas tiene aperturadas en el Banco Central de Honduras, cuentas en moneda nacional, cuentas en moneda extranjera, cuentas especiales y otras cuentas, administradas por la Tesorería General de la República, para fines específicos y plenamente justificados, y está integrada por las subcuentas:

Código	Descripción	31/12/2020	31/12/2019	Variación
11121	Cuenta Única de la Tesorería (CUT)	7,257,666,244.96	7,778,460,143.82	-520,793,898.86
11122	Cuentas en Moneda Nacional	191,776,601.03	281,331,834.85	-89,555,233.82
11123	Cuentas en Moneda Extranjera	200,791,899.96	140,628,721.84	60,163,178.12
11125	Cuentas Especiales	4,738,227,600.14	5,416,697,839.96	-678,470,239.82
11128	Otras Cuentas Bancarias	326,755,129.46	273,051,202.61	53,703,926.85
<b>Totales</b>		<b>12,715,217,475.55</b>	<b>13,890,169,743.08</b>	<b>-1,174,952,267.53</b>

#### 11121 Cuenta Única de Tesorería (CUT)

Tiene como principal propósito racionalizar el manejo de los fondos públicos, mediante la centralización de la liquidez en la Secretaría de Finanzas, permitiendo eliminar recursos ociosos, si los hubiere, derivados de la multiplicidad de cuentas individuales en las instituciones y unidades ejecutoras.

El saldo de la cuenta refleja la disponibilidad de efectivo en moneda nacional y moneda extranjera, en las cuentas bancarias del Banco Central de Honduras, de la Administración

Central, Instituciones Descentralizadas, Empresas Públicas, Universidades y la Alcaldía Municipal del Distrito Central que operan con la CUT.

Las cuentas bancarias que tienen restricción en su uso son las cuentas de las instituciones descentralizadas, empresas públicas, universidades y la alcaldía municipal del distrito central que operan en la cuenta Única de Tesorería (CUT), que son utilizadas por estas instituciones, y los fondos externos que están registradas en la CUT en dólares que se utilizan por los proyectos mediante traspasos entre cuentas TEC.

Descripción	31/12/2020	31/12/2019	Variación
<b>Saldos en Moneda Nacional</b>			
Administración Central	1,491,734,674.27	5,275,032,135.48	-3,783,297,461.21
Alcaldía Municipal del Distrito Central	0.97	0.16	0.81
Comisión Nacional Pro Instalaciones Deportivas y Mejoramiento del Deporte	6,399,243.42	7,114,474.83	-715,231.41
Comisión para la Defensa y la Promoción de la Competencia.	8,795,097.28	2,233,138.82	6,561,958.46
Comité Nacional de Prevención Contra la Tortura, Tratos Crueles, Inhumanos o Degradantes	296.72	328,854.66	-328,557.94
Confederación Deportiva Autónoma de Honduras	1,659.86	602,254.77	-600,594.91
Consejo Nacional Supervisor de Cooperativas.	26,346,585.92	20,457,106.17	5,889,479.75
Empresa de Correos de Honduras	7,292,027.32	5,469,282.41	1,822,744.91
Empresa Nacional de Energía Eléctrica	2,893,203,235.05	954,560,468.34	1,938,642,766.71
Empresa Nacional Portuaria	14,060,623.75	18,739,108.61	-4,678,484.86
Ferrocarril Nacional de Honduras	1,530,730.80	1,632,964.36	-102,233.56
Instituto Hondureño de Antropología e Historia	3,273,464.60	5,013,594.63	-1,740,130.03
Instituto Hondureño de Ciencia, Tecnología e Innovación	5,135,175.43	17,996,640.94	-12,861,465.51
Instituto Hondureño de Mercadeo Agrícola	7,402,732.26	13,880,247.94	-6,477,515.68
Instituto Hondureño de Turismo	191,395,555.29	152,365,779.93	39,029,775.36
Instituto Hondureño para la Prevención y Tratamiento del Alcoholismo, Drogadicción y Farmacodependencia	2,550,859.71	1,356,904.26	1,193,955.45
Instituto Nacional Agrario	94,157,369.86	125,491,474.34	-31,334,104.48
Instituto Nacional de Estadísticas	50,883,879.20	40,745,681.58	10,138,197.62
Instituto Nacional de la Mujer	6,227,285.33	5,348,842.98	878,442.35
Servicio Autónomo Nacional de Acueductos y Alcantarillados	255,998,926.79	26,584,862.38	229,414,064.41

Suplidora Nacional de Productos Básicos	4,868,718.30	4,389,930.77	478,787.53
Universidad de Ciencias Forestales	25,148,194.41	73,781,686.37	-48,633,491.96
Universidad Nacional de Agricultura	40,709,795.35	146,931,083.98	-106,221,288.63
<b>Sub Total</b>	<b>5,137,116,131.89</b>	<b>6,900,056,518.71</b>	<b>-1,762,940,386.82</b>
<b>Saldos en Dólares</b>			
Administración Central	1,603,453,257.35	503,317,975.61	1,100,135,281.74
Confederación Deportiva Autónoma de Honduras	194,035.92	0.00	194,035.92
Consejo Nacional Supervisor de Cooperativas	0.00	271,764.70	-271,764.70
Empresa de Correos de Honduras	267,469.67	225,928.00	41,541.67
Empresa Nacional de Energía Eléctrica	16,522,274.03	69,422,531.73	-52,900,257.70
Empresa Nacional Portuaria	396,408,638.28	234,949,020.61	161,459,617.67
Instituto Hondureño de Ciencia, Tecnología e Innovación	109,449.12	0.00	109,449.12
Instituto Hondureño de Turismo	25,383,834.73	28,302,537.54	-2,918,702.81
Instituto Nacional Agrario	78.40	77.71	0.69
Instituto Nacional de Estadísticas	75,477.40	74,810.63	666.77
Instituto Nacional de la Mujer	12,428.44	11,129.54	1,298.90
Universidad de Ciencias Forestales	4,539,936.49	566,366.48	3,973,570.01
Universidad Nacional de Agricultura	2,135,221.63	151.30	2,135,070.33
<b>Sub Total</b>	<b>2,049,102,101.46</b>	<b>837,142,293.85</b>	<b>1,211,959,807.61</b>
<b>Saldos en Euros</b>			
Administración Central	68,756,814.78	38,617,983.80	30,138,830.98
Empresa Nacional de Energía Eléctrica	1,157,490.11	1,277,106.26	-119,616.15
Empresa Nacional Portuaria	10,863.31	62,245.29	-51,381.98
Instituto Hondureño de Turismo	1,522,843.41	1,303,995.91	218,847.50
<b>Sub Total</b>	<b>71,448,011.61</b>	<b>41,261,331.26</b>	<b>30,186,680.35</b>
<b>Totales</b>	<b>7,257,666,244.96</b>	<b>7,778,460,143.82</b>	<b>-520,793,898.86</b>

La sumatoria de saldos de las Instituciones Descentralizadas, Empresas Públicas, Universidades y la Alcaldía Municipal del Distrito Central que operan con la CUT, debe ser consistente con los saldos de la subcuenta 21313 Fondos de Terceros en la CUT, la diferencia reflejada entre las dos subcuentas se debe a:

1. En la Empresa Nacional de Energía Eléctrica, es porque en la Gestión 2018 se registró un documento de Modificación a la Ejecución del Gasto (F-07) con registro de deducciones, que no generó de forma automática la anulación de la Transferencia entre Libretas (TRL), ocasionando duplicidad financiera.

2. En el Instituto Nacional de Estadísticas se debe a que la Secretaría de Coordinación General de Gobierno, Institución Cabecera, no ha registrado en el Sistema de Administración Financiera Integrada, los Documentos de Ejecución del Gasto (F-01) por el traslado de los fondos de la Cuenta Especial a las Libretas Operativas de la Cuenta Única del Tesoro; traslados que se realizaron durante las gestiones 2019 para Proyectos financiados con Fondos Externos.

Las variaciones se deben a:

### **Libretas en Moneda Nacional**

#### **Aumentos:**

- Por Transferencias entre Cuentas (TEC) otorgadas por las Cuentas Especiales para la ejecución de los Proyectos administrados por las Instituciones del Sector Público.
- Transferencias entre Cuentas (TEC) recibidas de la Cuenta General de Ingresos por concepto de ingresos tributarios y no tributarios.
- Transferencias entre Libretas (TRL) que se realizan de la Libreta principal de la Tesorería General de la República a las Libretas de las Instituciones.
- Depósitos realizados por las Instituciones Descentralizadas que se incorporan a operar con la CUT.

#### **Disminuciones:**

- Por pago de gastos presupuestados por las Instituciones del Sector Público mediante Transferencia Bancaria (TRB).
- Pagos de servicio de deuda interna del sector público.

- Pago de comisiones bancarias mediante débitos de ajuste realizados por TGR y registrados contablemente por las instituciones del sector público, y las comisiones bancarias cobradas por BCH registradas mediante F01 de regularización por la Secretaría de Finanzas.

### **Libretas en Moneda Extranjera**

#### **Aumentos:**

- Transferencias entre Cuentas (TEC) otorgadas por las Cuentas Especiales para la ejecución de los Proyectos administrados por las Instituciones del Sector Público.
- Registro de la Fluctuación cambiaria del tipo de cambio del dólar y otras monedas, con respecto al Lempira.

#### **Disminuciones:**

- Pagos del Servicio de la Deuda Externa del Sector Público.
- Pagos de honorarios y sueldos del personal de los consulados de Honduras en el Exterior.

### **11122 Cuentas en Moneda Nacional**

Son cuentas recaudadoras habilitadas exclusivamente para la recepción de fondos; contra estas cuentas no se podrá girar ningún pago.

La apertura de estas cuentas es autorizada por el señor ministro y los Subsecretarios de Estado en el Despacho de Finanzas; estas cuentas son solicitadas por las unidades ejecutoras a través de la Dirección General de Crédito Público para la ejecución de programas y proyectos las cuales son administradas por la Dirección General de Crédito Público.



Código	Descripción	31/12/2020	31/12/2019	Variación
11102020000134	Comisión Reguladora de Energía Eléctrica/para Regularizar	3,660,570.22	10,525,921.63	-6,865,351.41
11101020000321	SF Fondos Pro-Fortalecimiento Fideicomiso Corasur	16,177,951.97	16,177,951.97	0.00
11102010000700	Empresa Nacional de Artes Gráficas (ENAG)Para Regularizar	0.00	42,470,569.88	-42,470,569.88
11102010001057	CENET=Centro Nacional de Educación Para El Trabajo	0.00	1,436,255.74	-1,436,255.74
11102010001081	Cuerpo de Bomberos Cuenta General	13,380,541.17	0.00	13,380,541.17
11101020001571	TGR-Fondo Especial Para Devolución de Tributos App	17,836,514.37	17,836,514.37	0.00
11101020002217	CSI-Proyecto De Apoyo Al Sector Justicia (Justho) M	0.00	992,278.42	-992,278.42
11101020002349	SF-Programa. Apoyo Presupuesto Sect. Seg. Aliment. Nutric.	122,311,553.64	181,467,412.38	-59,155,858.74
11102010003203	IHTT Instituto Hondureño Del Transporte Terrestre	15,481,424.38	6,412,794.21	9,068,630.17
1131348557	CENET - Proyecto IXCHEL	2,928,045.28	4,012,136.25	-1,084,090.97
<b>Totales</b>		<b>191,776,601.03</b>	<b>281,331,834.85</b>	<b>-89,555,233.82</b>

Las variaciones se deben:

#### Aumentos:

- La cuenta bancaria 111010200001081 Cuerpo de Bomberos Cuenta General corresponde al registro de los ingresos propios en 2020, mediante documento de ingresos F02 y no se realizó los registros de ejecución del gasto.
- La Cuenta Bancaria 11102010003203 IHTT Instituto Hondureño Del Transporte Terrestre, corresponde al registro de los ingresos propios mediante documento de ingresos F02, y no se han regularizado los gastos.

#### Disminuciones:

- La cuenta bancaria 1110102000134 Comisión Reguladora de Energía Eléctrica/para Regularizar, corresponde a la ejecución de los fondos recibidos por ingresos propios.
- La cuenta bancaria 11101020000700 Empresa Nacional de Artes Gráficas (ENAG) para regularizar, corresponde que la institución realizó los registros de ejecución de gastos.

- La Cuenta Bancaria 11101020001057 CENET=Centro Nacional de Educación Para el Trabajo, corresponde al registro de los gastos ejecutados con los fondos propios de la Institución.
- La cuenta Bancaria 11101020002217 CSI-Proyecto De Apoyo Al Sector Justicia (JUSTHO) corresponde al registro de los gastos ejecutados con los fondos de donaciones externas.
- La cuenta bancaria 11101020002349 Programa Apoyo Presupuestario Sectorial de Seguridad Alimentaria y Nutrición corresponde a la ejecución de los fondos recibidos de la Unión Europea, mediante donación a través de la Secretaría de Coordinación General de Gobierno.
- La cuenta bancaria 1131348557 CENET - Proyecto IXCHEL, corresponde a fondos recibidos por la Institución mediante donación, pendiente el registro de la ejecución de los gastos.

### 11123 Cuentas en Moneda Extranjera

Estas cuentas bancarias son aperturadas en dólares y sus saldos se presentan en moneda nacional, la apertura de estas cuentas es autorizada por el señor Ministro y los Subsecretarios de Estado en el Despacho de Finanzas; estas cuentas son solicitadas por las unidades ejecutoras a través de la Dirección General de Crédito Público para la ejecución de Programas y Proyectos las cuales son administradas por la Dirección General de Crédito Público.

Cuando se crean estas cuentas a través del BCH también la unidad ejecutora solicita a la TGR la creación de libretas en la CUT para realizar los traslados de la cuenta moneda extranjera a esas libretas.

Cuenta	Descripción	31/12/2020	31/12/2019	Variación
11101220000341	CSJ Proyecto de Apoyo al Sector Justicia	4,447,575.00	7,648,418.37	-3,200,843.37
11101200002266	TGR-Cuenta En Dólares 2002-2	88,049,078.94	23,025,366.72	65,023,712.22
11101200003831	SAG-Proyecto PBPR Convenio 3940-0-HO	903,415.47	903,415.47	0.00

11101200006520	Programa De Desarrollo Rural Sostenible Para la Región Sur (EMPRENDESUR) FIDA-816-HN	0.00	337,815.81	-337,815.81
11101200006636	Programa de Mitigación de Desastres Naturales en el Distrito Central	0.01	1,321,874.93	-1,321,874.92
210000201109912	Fondo Contra Valor 2KR (JAPON)	107,391,830.54	107,391,830.54	0.00
<b>Totales</b>		<b>200,791,899.96</b>	<b>140,628,721.84</b>	<b>60,163,178.12</b>

Las variaciones se deben a:

**Aumento:**

- La Cuenta Bancaria 11101200002266 TGR-Cuenta en Dólares 2002-2, corresponde al desembolso de Bank of New York Mellon por la colocación del Bono Soberano, en base al Decreto Legislativo 63-2020.

**Disminuciones:**

- La Cuenta Bancaria 11101220000341 CSJ Proyecto de Apoyo al Sector Justicia, corresponde a una transferencia a la cuenta bancaria del proyecto en lempiras, para ejecutar gastos.
- La Cuenta Bancaria 11101200006520 SF-Programa de Desarrollo Rural Sostenible para la Región Sur (Emprende sur) FIDA-816-HN, corresponde a las transferencias a la unidad ejecutora para el cual están destinados los fondos provenientes del organismo FIDA mediante crédito externo.
- La Cuenta Bancaria 11101200006636 Programa De Mitigación De Desastres Naturales en el Distrito Central, corresponde a las transferencias para el desarrollo del proyecto de reconstrucción de empedrados y obras complementarias en distintos barrios y colonias del Distrito Central, devolución de garantías a las Empresas Constructoras y de Supervisión, con fondos del Banco Centroamericano de Integración Económica (BCIE) mediante crédito externo.

## 11125 Cuentas Especiales

Se denominan cuentas bancarias especiales porque se aperturan para dar cumplimiento a requisitos de convenios de financiamiento externo reembolsable y no reembolsable, y son aperturadas en dólares americanos y euros. Los titulares de las cuentas bancarias especiales serán la Tesorería General de la República o las Gerencias Administrativas que son Unidades Ejecutoras de Proyectos.

Existirá una cuenta bancaria especial por cada convenio de financiamiento externos suscrito por el Gobierno de Honduras. Cabe mencionar, que, en caso de convenios ejecutados, puede existir más de una cuenta especial.

La apertura de estas cuentas es autorizada por el señor ministro y los Subsecretarios de Estado en el Despacho de Finanzas; estas cuentas son solicitadas por las unidades ejecutoras a través de la Dirección General de Crédito Público para la ejecución de programas y proyectos las cuales son administradas por la Dirección General de Crédito Público.

Cuenta	Descripción	31/12/2020	31/12/2019	Variación
11101220000242	Contrato de Desendeudamiento y Desarrollo	49,688,327.90	46,225,402.89	3,462,925.01
11101220000404	SF-DCI-ALA/2015 369-566 LAIF Proyecto Carreteras Sostenibles.	1,793,380.80	98,205,221.00	-96,411,840.20
11102010001065	Tribunal Superior de Cuentas	0.01	0.01	0.00
1110200001812	Fondo de Apoyo para la Reducción de la Pobreza Alivio a la Deuda (HIPC)	308,835,462.29	315,506,762.15	-6,671,299.86
11101020001881	Fondo de Apoyo para la Reducción de la Pobreza Alivio a la Deuda (HIPC)	86,439,714.59	71,227,972.06	15,211,742.53
11101020002047	SF-Apoyo Presupuestario al Plan de Nación y a la Estrategia de la Reducción de la Pobreza en los Sectores de Educación y Salud (APERP)	61,294,456.88	61,294,456.88	0.00
11101020002071	Phasing-Out Del Programa De Apoyo A La Seguridad Alimentaria (PASAH)	3,311,792.41	3,311,792.41	0.00
11101020002111	Programa de Apoyo Presupuestario Sectorial Agua y Calidad	87,404,678.66	87,404,678.66	0.00
11101020002209	SF-USAID/Proyecto Alianza Corredor Seco 522-0470-M	6,271,005.16	2,169,364.97	4,101,640.19
11101020002251	Programa de Apoyo Presupuestario al Sector Forestal.	48,856,264.41	127,711,521.58	-78,855,257.17
11101020002616	SF-Euro Empleo DCI/2018/040-697 Acceso al Empleo Mejoramiento Habilidades Laborables	391,074,634.90	0.00	391,074,634.90

11101200002624	SF-Eurosan DEL/LA-2019/40840 Programa de Apoyo Presidencial Secretaría seguridad	221,296,170.62	0.00	221,296,170.62
11101200003009	Fondo Común Cooperantes Plan Todos Con Educación (EFA/FTI) Honduras 2003- 2015	5,721,560.22	5,845,154.33	-123,594.11
11101200003963	Combate Mal De Chagas Mediante Mejoramiento De Viviendas	1,509,430.77	1,542,036.69	-32,605.92
11101200005291	Dirección General De Pesca-2007	4,756,005.13	4,858,741.83	-102,736.70
11101200005753	Cuenta Especial Crédito 4465-Ho, Proyecto Competividad Rural	1,368.96	1,398.53	-29.57
11101200006121	Programa Sectorial De Agua Y Saneamiento (Primer Préstamo)	0.01	0.01	0.00
11101200006261	Proyecto Infraestructura Rural (PIR) BCIE 1736	0.01	6,342,698.56	-6,342,698.55
11101200007101	Programa De Desarrollo Rural Sostenible Para la Región Sur (EMPRENDESUR)	0.01	7,164.84	-7,164.83
11101200007128	Fortalecimiento De La Red Hospitalaria Materno Infantil 2743/BL-HO	53.05	54.18	-1.13
11101200007136	Programa De Apoyo A La Implementación De La Política Integral de Convivencia y Seguridad Ciudadana	1,724.88	1,762.14	-37.26
11101200007160	Programa Multifase De Rehabilitación De Tramos del corredor Turístico del PPP- FASE 1	0.00	16,146,308.16	-16,146,308.16
11101200007268	Proyecto De Gestión De Riesgos De Desastres	5,894,271.68	4,717,293.08	1,176,978.60
11101200007276	Proyecto Municipios Más Seguros	837.72	471,360.67	-470,522.95
11101200007292	Proyecto de apoyo Institucional a Coalianza y la Consolidación de su Cartera de Proyectos.	1,302.64	1,330.78	-28.14
11101200007306	Proyecto Protección Social Apoyo Al Programa Bono 10,000-PRAF	0.01	0.01	0.00
11101200007322	Programa De Desarrollo Agrícola Bajo Riego	89,318,505.83	40,765,750.66	48,552,755.17
11101200007349	Mejoramiento De La Gestión Publica Presupuesto y Crédito	0.01	0.01	0.00
11101200007391	Convivencia y Espacios Seguros para Jóvenes en Honduras.	5,907,566.75	14,918,402.21	-9,010,835.46
11101200007403	Programa De Desarrollo Rural Sostenible Para la Región Sur	216,714.86	20,826,078.20	-20,609,363.34
11101200007411	Proyecto Construcción Del Corredor Logístico Villa San Antonio, Goascorán, Secciones II Y III	1,523,268.41	2,562,139.53	-1,038,871.12
11101200007438	Programa De Pueblos Indígenas Y Afro Hondureños y Cambio Climático	50,284.41	51,370.63	-1,086.22
11101200007446	Proyecto Municipios Más Seguros	0.01	0.01	0.00
11101200007462	SF-Programa de Transporte Publico para el Distrito Central	19,287,317.81	19,706,768.25	-419,450.44
11101200007470	Programa De Mejoramiento Del Acceso Y Calidades de Servicios y Redes de Salud	0.01	6.65	-6.64
11101200007543	Programa Umbral	0.01	0.01	0.00

11101200007608	SF- Proyecto Gestión de Riesgos de Desastres	12,035,317.89	0.00	12,035,317.89
11101200007624	Proyecto Competitividad y Desarrollo Sostenible del Corredor Fronterizo Sur Occidental Pro-Lenca.	15,390,235.46	8,833,017.95	6,557,217.51
11101200007632	Donación Concesionaria Vial De Honduras	13,434.45	13,724.65	-290.20
11101200007659	Programa De Apoyo A La Gestión Basada En Resultados a Nivel Municipal	0.01	0.01	0.00
11101200007683	Programa de Transporte Público Para El DC. (Trans-450)	0.01	0.01	0.00
11101200007691	Apoyo A La Integración De Honduras En El Mercado Eléctrico Regional	761.52	1,643,336.06	-1,642,574.54
11101200007705	Programa Salud Mesoamérica 2015	3,920,081.18	4,004,760.69	-84,679.51
11101200007713	Proyecto Social de Inclusión de la Educación Superior.	1,402,968.22	27,668.55	1,375,299.67
11101200007748	SF-Potenciando El Desarrollo Endógeno Con Identidad Territorial	1,310.84	1,339.16	-28.32
11101200007934	Apoyo al Proyecto de Rehabilitación y Repotencian del Complejo Cañaveral Rio Lindo.	0.01	0.01	0.00
11101200007942	Proyecto de Rehabilitación y Repotensación al Complejo Hidroeléctrico Cañaveral Rio Lindo.	15,014,464.47	41,626,178.54	-26,611,714.07
11101200008000	Programa de Apoyo al Sistema de Protección Social	58,008,364.61	25,846,545.60	32,161,819.01
11101200008019	TCM-Financiamiento Adicional para el Proyecto de Protección Social.	0.01	0.01	0.00
11101200008027	Fortalecimiento Institucional Financiero Adicional para el Proyecto de Protección Social.	0.01	0.01	0.00
11101200008043	Proyecto de Carreteras Sostenibles en Honduras	7,903,092.92	19,311,763.76	-11,408,670.84
11101200008051	Programa de Alimentos para el Progreso año Fiscal 2015.	56,975.59	58,206.35	-1,230.76
11101200008061	USAID/Proyecto Alianza Corredor Seco 522-0470-MCA-H/INVEST-H	44,518,777.91	0.00	44,518,777.91
11101200008086	Proyecto Rehabilitación Vial del Corredor	7,970,108.41	21,260,699.95	-13,290,591.54
11101200008108	Proyecto de Seguridad Alimentaria Corredor Seco	142,360,603.37	147,947,939.00	-5,587,335.63
11101200008167	Programa de Infraestructura vial (PIV)	0.00	47,684.98	-47,684.98
11101200008175	Programa de Integración Vial Regional BID 2470 BL-HO	0.01	185,316,782.08	-185,316,782.07
11101200008191	Proyecto de Fortalecimiento Institucional y Operativo de la Administración Tributaria.	66,172,625.77	36,681,386.90	29,491,238.87
11101200008205	Programa de Integración Vial Regional BID 2470 BL-HO-2	225,123,422.73	74,684,052.07	150,439,370.66
11101200008248	PR. Compensación. Desarrollo. Sostenible. Corredor. Frontera. Sur Occidente.	8,096,094.94	14,068,861.27	-5,972,766.33
11101200008256	PR. Comp. Desarr. Sost. Front. Sur Occ. (FMAM PRO-LENCA).	7,298,763.19	14,662,143.02	-7,363,379.83

11101200008272	SF-BCIE-2117 Const. Corr. Log. Villa San Antonio, Goascoran El Obispo	148,235,134.76	115,480,217.59	32,754,917.17
11101200008280	BCIE-2098 Proyecto Ampliación y Mejoramiento Carretera CA-5	1,688,291.08	39,430,196.17	-37,741,905.09
11101200008329	SF. Programa de Integración Vial Regional II BID No. 3	71,719,070.60	87,567,435.01	-15,848,364.41
11101200008337	BID 3723/BL-HO Programa Apoyo Reducción e Inclusión Social Prioridad	4,325,810.55	57,386,794.49	-53,060,983.94
11101200008345	BID 3723/BL-HO Programa Apoyo Reducción e Inclusión Social	1,740,203.67	40,594,362.26	-38,854,158.59
11101200008353	BID3771/BL-HO Proyecto Ciudad Mujer-SEDIS	1,733,495.61	1,501,449.30	232,046.31
11101200008361	BID3771/BL-HO Proyecto Ciudad Mujer-Invest-H	22,920,892.13	28,483,554.10	-5,562,661.97
11101200008371	Proy. Mejora Sistema Gestión Financiera Pública	9,098.73	1,427,079.93	-1,417,981.20
11101200008401	Proyecto de Manejo Sostenible de Bosques No. 3	41,668,233.75	44,704,297.90	-3,036,064.15
11101200008418	Apoyo Estrategia Inversión Publica Mediano Plazo	4,539.00	1,091,070.85	-1,086,531.85
11101200008442	Proyecto Apoyo Implementación Plan Alianza Prosperidad de TN/OC-1596	526,406.22	62,520.67	463,885.55
11101200008450	Proyecto Construcción Coordinación Logística Villa San Antonio Goascoran I y II	2,391,231.08	126,407,548.53	-124,016,317.45
11101200008469	TFOA-4893 Programa Piloto Para la Resil Climática Fase I	0.00	8,280,789.44	-8,280,789.44
11101200008493	KFW 2014 67 414 Programa Mejoramiento Infraestructura Escolar Primaria	6,739,468.23	5,965,421.91	774,046.32
11101200008485	SF-IDA 6046-HN Financiamiento Adicional Proyecto	61,686,982.86	76,676,036.93	-14,989,054.07
11101200008507	SF-BID-4449/BL Mejoramiento Calidad Educativa.	106,918,406.22	47,031,686.81	59,886,719.41
11101200008515	SF-KFW 2014 67 414 Programa Mejoramiento Infraestructura.	1,586,528.85	2,277,857.78	-691,328.93
11101200008523	SF-ATN/OC-16177-HO Apoyo Fortalecimiento Sistema Nacional Ciencia Tecnología e Innovación	470,125.84	468,162.80	1,963.04
11101200008566	SF-ATN/OC-16427-HO Proy. Apoyo plan Estrateg. Acceso	2,999,715.67	3,151,309.20	-151,593.53
11101200008582	Apoyo Financiero Por emisión de Salvoconductos	14,088,662.93	14,392,998.75	-304,335.82
11101200008590	2000001838 proyecto. Fortalecimiento. De las Capacidades de la Unidad Administradora de Proyectos de la SAG en Honduras	1,948,961.85	2,020,722.83	-71,760.98
11101200008604	No. 4581/BL-HO (FHIS) Programa de Convivencia Ciudadana y Mejoramiento de Barrios	49,623,013.56	46,673,340.93	2,949,672.63



11101200008612	No. 4518/BL-HO (SS) Programa Convivencia Ciudadana y Mejoramiento de Barrios	109,177,525.55	128,385,069.21	-19,207,543.66
11101200008620	GRT/HE-14662-HO Prog. Salud Mesoamérica 2015 Hond	1,970,223.97	8,962,518.23	-6,992,294.26
11101200008671	SF-GRT-HE-16838-HO P. Salud Mesoamérica 2015 Hond.	2,599,038.68	2,971,343.13	-372,304.45
11101200008681	SF BCIE-2156 Programa Rehabilitación Vial Corredor Occidente Tramos Entrada Copan	26,893,875.79	14,455,637.18	12,438,238.61
11101200008728	SF-China Taiwán Comisión Transferencia del Sistema Nacional de Salud.	10,804,786.46	11,038,185.73	-233,399.27
11101200008760	SF-BID NO. 4599/SX-HO Programa Transmisión de Energía.	12,057,050.00	0.00	12,057,050.00
11101200008779	SF-BID NO. GRT/SX-16864 Merc. Electrica. Reg. y Acceso Energía Renovable	19,491,427.03	55,713,366.04	-36,221,939.01
11101200008787	SF-BID NO. GRT/SX-17123-HO Electrificación Rural en Lugares Aislados.	2,988,045.17	2,618,035.35	370,009.82
11101200008809	SF-BID No. 4598/BL-HO Programa Trasmisión de Energía	349,627,570.25	0.00	349,627,570.25
11101200008817	SF NO. ATN/SX-16689-HO Apoyo Desarrollo. Sostenible. Energía Renovable Honduras	1,542,067.52	1,624,095.14	-82,027.62
11101200008825	SF-4619/BL-HO Programa. Mejora Gestión. Calidad. Servicio de Salud Materno Neo.	43,340,936.27	46,973,293.98	-3,632,357.71
11101200008833	SF-CHINA-TAIWAN: Programa. De Promoción de Paz y Convivencia Secretaría de Seguridad.	15,420,580.16	27,098,500.00	-11,677,919.84
11101200008841	SF-ATN/OC-17135-HO Proyecto Revit. Económica Desarrollo Barrios Vulnerables. Tegucigalpa.	1,326,035.08	1,231,750.00	94,285.08
11101200008851	SF-DI-61/2019 Ayuda de Emergencia Epidemia Dengue Republica de Honduras.	0.00	57,930.19	-57,930.19
11101200008868	SF-CHINA-TAIWAN Proyecto Construcción y Remodelación Labor Veter. Registro SENASA.	0.01	487,181.02	-487,181.01
11101200008884	SF=6401-HN TMC Proyecto Integración de la Protección Social	17,402,989.23	131,040.22	17,271,949.01
11101200008892	SF-6401-HN Proyecto de Integración de la Protección	28,810,527.15	0.00	28,810,527.15
11101200008914	SF-NO. GRT/MM-17339-HO Iniciativa Registro Eliminación de la Malaria.	2,907,683.97	4,927,000.00	-2,019,316.03
11101200008957	SF-BCIE-2235 Proyecto Modernización Documento Identificación Honduras (IDENTIFICATE)	0.00	0.01	-0.01
11101200008965	SF-6460-HN Proyecto Fortalecimiento Servicio de Agua Potable de Tegucigalpa.	13,391,836.33	0.00	13,391,836.33
11101200008981	SF-CHINA-TAIWAN: Proyecto Fortalecimiento Marco Macroeconomico y Fiscal Republica de Honduras.	0.00	2,811,088,957.14	-2,811,088,957.14



11101200008991	SF-China-Taiwan Programa Educación en Eficiencia Energética	68,832,927.76	0.00	68,832,927.76
11101200009023	SF--BID No. 4878/BL-HO Programa Reforzamiento Servicio de Agua y Saneamiento	186,595,643.21	0.00	186,595,643.21
11101200009031	SF-BID No. 4879/KI Programa Reforzamiento Servicio de Agua y Saneamiento	143,570,543.29	0.00	143,570,543.29
11101200009066	SEFIN 6593-HN Crédito Pol Desarrollo Gestión del Riesgo Desastres CAT.	8,159,681.17	0.00	8,159,681.17
11101200009090	SF-6626-HN/Proyecto Repuesta. A Emergencia Honduras COVID 19	654,307.89	0.00	654,307.89
11101200009074	SEFIN 6848-HN Integración Innovación Competividad Rural COMRURAL.	20,836,502.85	0.00	20,836,502.85
11101200009104	SF-BID NO. 5017/BL-HO Programa. Reforzamiento. Sector. Transporte. LOG. CAR	0.01	0.00	0.01
11101200009120	SF-BID NO. 4940/BL-HO Proyecto. Interno. Desarrollo Rural Productividad.	5,520,272.11	0.00	5,520,272.11
11101200009171	SF-6560-HN Proyecto. Mejora Calidad Educación Pre básica en Honduras	4,014,997.65	0.00	4,014,997.65
11101200009201	SF-BID No. 3815/BL-HO Covid 19	79,668,733.40	0.00	79,668,733.40
11101200009211	SF-BID NO. 4449/BL-HO Covid 19	81,080,009.41		81,080,009.41
11101200009228	SF-BID No. 4518/BL-HO Covid 19	19,336,274.50	0.00	19,336,274.50
11101200009236	5008/BL-HO Programa de Apoyo al Sistema Integral de Protección Social	34,503,224.00	0.00	34,503,224.00
11101200009252	SF-BCIE-2249/Programa. Emergencia Apoyo. Presupuestario. Ante COVID-19 y Reactivación Económica.	493,165,955.70	0.00	493,165,955.70
11101200009309	SF-BCIE-2235 Tramo B. Modernización Documento Identificate	0.01	0.00	0.01
11101200009317	SF-DI -132/2020 Apoyo. Esfuerzo. Autonomo.Gubernamental. Población Afectada Huracán	12,057,050.00	0.00	12,057,050.00
11101200009325	SF-BCIE-2251 Programa Apoyo Implementación Ley General Industria Eléctrica (LGIE) HN.	0.01	0.00	0.01
11101200009351	SF-BID NO. 5082/BL-HO Programa Global Crédito Tejido Producto Empresarial	361,711,500.00	0.00	361,711,500.00
<b>Totales</b>		<b>4,738,227,600.14</b>	<b>5,416,697,839.96</b>	<b>-678,470,239.82</b>

Las variaciones se deben a:

#### Aumentos:

- La cuenta Bancaria 11101200001881 Fondo de Apoyo para la Reducción de la Pobreza Alivio a la Deuda (HIPC) corresponde a fondos recibidos como donaciones por alivio de deuda club de Paris.

- La cuenta Bancaria 11101200002616 SF-Euro Empleo DCI/2018/040-697 Acceso al Empleo Mejoramiento Habilidades Laborables, corresponde a desembolsos de la Comunidad Económica Europea mediante donaciones.
- La cuenta Bancaria 11101200002624 SF-Eurosan DEL/LA-2019/40840 Programa de Apoyo Presidencial Secretaría seguridad, corresponde a desembolsos de la Comunidad Económica Europea mediante donaciones.
- La cuenta Bancaria 11101200007322 Programa De Desarrollo Agrícola Bajo Riego corresponde a desembolsos de Banco Centroamericano de Integración Económica, mediante crédito externo.
- La cuenta Bancaria 11101200008000 SF-Programa de Apoyo al Sistema de Protección Social, corresponde a los desembolsos otorgados por el Banco Interamericano de Desarrollo (BID) mediante crédito externo para ejecutar proyectos.
- La cuenta Bancaria 11101200008061 USAID/Proyecto Alianza Corredor Seco 522-0470-MCA-H/INVEST-H corresponde a desembolsos del AID para ejecutar proyectos del Corredor Seco administrado por Cuenta Desafío del Milenio mediante donación.
- La cuenta Bancaria 11101200008191 Proyecto de Fortalecimiento Institucional y Operativo de la Administración Tributaria, corresponde a desembolsos para ejecución del proyecto con la compra de Equipo y Licencias para la Modernización de la Infraestructura Tecnológica de la Institución Servicio de Administración de Rentas (SAR).
- La cuenta Bancaria 11101200008205 Programa de Integración Vial Regional BID 2470 BL-HO-2, corresponde al desembolso del Banco Interamericano de Desarrollo mediante crédito externo para la rehabilitación de la carretera CA-6, tramo III Neteapa-Danli en el departamento de El Paraíso.

- La cuenta Bancaria 11101200008272 SF-BCIE-2117 Construcción Corredor Logístico, Villa San Antonio, Goascorán El Obispo, corresponde a desembolsos del Banco Centroamericano de Integración Económica mediante préstamo externo.
- La cuenta 11101200008507 SF-BID-4449/BL-HO Mejoramiento Calidad Educativa, presenta un aumento en su saldo originado por crédito obtenido del Banco Interamericano de Desarrollo, mediante convenio de préstamo N°4449/BL-HO.
- La cuenta Bancaria 11101200008809 SF-BID No. 4598/BL-HO Programa Trasmisión de Energía, corresponde a desembolsos del Banco Interamericano de Desarrollo mediante Crédito Externo.
- La cuenta Bancaria 11101200008884 SF-6401-HN TMC Proyecto de Integración de la Protección Social, corresponde a desembolsos de la Asociación Internacional de Fomento mediante Crédito Externo.
- La cuenta Bancaria 11101200008892 SF-6401-HN Proyecto de Integración de la Protección Social, corresponde a desembolsos del organismo financiador: Asociación Internacional de Fomento mediante crédito externo.
- La cuenta Bancaria 11101200008991 SF-China-Taiwán Programa Educación en Eficiencia Energética corresponde a los desembolsos del gobierno de china-Taiwán mediante donaciones para ejecución de proyectos.
- La cuenta Bancaria 11101200009023 SF--BID No. 4878/BL-HO Programa Reforzamiento Servicio de Agua y Saneamiento, corresponde a los desembolsos del Banco de Interamericano de Desarrollo mediante crédito externo.
- La cuenta Bancaria 11101200009031 SF-BID No. 4879/KI Programa Reforzamiento Servicio de Agua y Saneamiento, corresponde a los desembolsos del Banco de Interamericano de Desarrollo mediante crédito externo.

- La cuenta Bancaria 11101200009074 SEFIN 6848-HN Proyecto Integ la Innovación Competividad Rural, corresponde a desembolsos de la Asociación Internacional de Fomento mediante préstamo externo.
- La cuenta Bancaria 11101200009201 SF-BID NO. 3815/BL-HO COVID 19 corresponde a desembolsos del Banco Interamericano de Desarrollo, mediante Crédito Externo como respuesta inmediata de salud para contener y controlar el covid 19, fondos destinados para el Programa Gesalud, proyecto RISP.
- La cuenta Bancaria 11101200009211 SF-BID No. 3815/BL-HO COVID 19 corresponde a desembolsos del Banco Interamericano de Desarrollo, mediante Crédito Externo como respuesta inmediata de salud para contener y controlar el covid 19, fondos destinados para el Programa Gesalud, proyecto RISP.
- La cuenta Bancaria 11101200009236 5008/BL-HO Programa de Apoyo al Sistema Integral de Protección Social, corresponde a los desembolsos del Banco Interamericano de Desarrollo para ejecución de proyectos y programas mediante crédito externo.
- La cuenta Bancaria 11101200009252 SF-BCIE-2249/Programa. Emergencia Apoyo Presupuestario Ante COVID-19 y Reactivación Económica, el aumento corresponde a desembolso del Banco Centroamericano de Integración económica como préstamo sectorial del sector externo.
- La cuenta Bancaria 11101200009351 SF-BID No. 5082/BL-HO Programa Global Crédito Tejido Producto Empresarial, corresponde a desembolsos del Banco Interamericano de Desarrollo mediante préstamo externo.

**Disminuciones:**

- La cuenta Bancaria 11101220000404 SF-DCI-ALA/2015 369-566 LAIF Proyecto Carreteras Sostenibles corresponde a transferencias a la Unidad Ejecutora para los

proyectos a los cuales están destinados los fondos de la Comunidad Económica Europea mediante donaciones

- La cuenta Bancaria 11101020002251 Programa de Apoyo Presupuestario al Sector Forestal, correspondiente a transferencias para ejecutar los fondos provenientes de la Unión Europea a través de Transferencias entre Cuentas.
- La cuenta Bancaria 11101200007160 Programa Multifase de Rehabilitación de Tramos del corredor Turístico del PPP-FASE 1 corresponde a transferencias a la cuenta única del tesoro de los remanentes que los organismos no han solicitado.
- La cuenta Bancaria 11101200007403 Programa de Desarrollo Rural Sostenible Para la Región Sur, corresponde a la transferencia a la unidad ejecutora para la ejecución del proyecto Fortalecimiento de los Servicios Financieros Rurales que atienden a los productores de la Aldea el Chaguite, Municipio de San Antonio de las Flores El Paraíso del Convenio Productivo para una Vida Mejor.
- La cuenta Bancaria 11101200007942 Proyecto de Rehabilitación y Repotenciación al Complejo Hidroeléctrico Cañaveral y Rio Lindo, corresponde a Pago de contrato No. 042/2017 entre la ENEE y Electrónica y Electricidad S.A. para Construcción y pruebas de mejoras a las subestaciones eléctricas Cañaveral y Rio Lindo estimación final. No. 20 y pago de honorarios por consultorías.
- La cuenta Bancaria 11101200008175 Programa de Integración Vial Regional BID 2470 BL-HO, corresponde a pagos a través de traspaso entre cuentas por honorarios profesionales a la junta de INVEST-H, viáticos y servicios de construcción y rehabilitación de carretera CA-13 Choluteca-Desvió San Bernardo.
- La cuenta Bancaria 11101200008280 SF-BCIE-2098 Proyecto Ampliación y Mejoramiento Carretera CA5 Segmento I y II, transferencia para pago de la compra

del Hospital Móvil y plantas de tratamiento de residuos, con los fondos del Banco Centroamericano de Integración Económica mediante préstamo

- La cuenta Bancaria 11101200008337 BID 3723/BL-HO Programa Apoyo Reducción e Inclusión Social Prioridad, presenta una disminución en su saldo originado por pagos relacionados al programa de Bono Vida Mejor y otros ejecutados por la Secretaría de Desarrollo e Inclusión Social, con los fondos del Banco Interamericano de Desarrollo mediante crédito externo.
- La cuenta Bancaria 11101200008450 Proyecto Construcción y Coordinación Logística Villa San Antonio Goascorán S. II y III, corresponde a la ejecución del proyecto para lo cual están asignados los fondos del Banco Centroamericano de Integración Económica mediante préstamo externo.
- La cuenta 11101200008612 No.4518/BL-HO (SS) Programa Convivencia Ciudadana y Mejoramiento de Barrios, corresponde a transferencias a las unidades ejecutoras que administran los fondos del Banco Interamericano de Desarrollo mediante Crédito Externo.
- La cuenta Bancaria 11101200008779 SF-BID No. GRT/SX-16864 Merc. Elec. Reg. Y Acceso Energía Renovable, corresponde a las transferencias a la unidad ejecutora para la ejecución de proyecto con fondos del Banco Interamericano de Desarrollo mediante Donación Externa.
- La cuenta Bancaria 11101200008981 SF-China-Taiwán: Proyecto Fortalecimiento Marco Macroeconómico y Fiscal, corresponde a transferencias para la ejecución del proyecto para el cual están destinados los fondos otorgados por el Export Import Bank Taiwán, mediante crédito externo.

### 11128 Otras Cuentas Bancarias

Se denominan a las Cuentas Bancarias Pagadoras debido a que son utilizadas únicamente para efectuar Pagos que no se pueden realizar por medio de Transferencias Bancarias (TRB), como Embargos, Devoluciones de la Retención de Garantías por ejecución de Contratos, entre otras.

Cuenta	Descripción	31/12/2020	31/12/2019	Variación
11101200002282	TGR-Retenciones Por Garantías Con Fondos Externos 2002-2	5,972.57	5,972.57	0.00
11101200002290	Gastos De Representación Y Funcionarios de los Representantes Diplomáticos y Consulares	296,252.50	296,252.50	0.00
11101200002312	TGR-Desembolsos Moneda Extranjera	400,814.19	400,814.19	0.00
11101010003334	TGR-Cuenta De Embargos 2002-2	250,378,548.04	197,368,132.58	53,010,415.46
11101010003342	TGR-Garantía Por Ejecución De Contratos 2002-2	75,673,542.16	74,980,030.77	693,511.39
<b>Totales</b>		<b>326,755,129.46</b>	<b>273,051,202.61</b>	<b>53,703,926.85</b>

1. El saldo de la cuenta bancaria No. 11101010003342 TGR-Garantía por Ejecución de Contratos 2002-2, debe ser consistente con el saldo de la subcuenta de pasivo 21312 Fondos de Terceros Recibidos en Garantía, la diferencia reflejada entre las dos cuentas se debe a registros realizados para el pago de devolución al beneficiario final.
2. El saldo de la cuenta bancaria No. 11101010003334 TGR-Cuenta de Embargos 2002-debe ser consistente con el saldo de la subcuenta de pasivo 21314 Embargos Judiciales en Custodia la diferencia reflejada entre las dos cuentas se debe a valores deducidos por órdenes judiciales, pendientes de transferir de la Cuenta Única del Tesoro (CUT) a la Cuenta de Embargos.

Las variaciones se deben a:

- La cuenta Bancaria 11101010003334 TGR-Cuenta De Embargos 2002-2 por las transferencias recibidas de las órdenes judiciales.

- La Cuenta 11101010003342 TGR-Garantía por Ejecución de Contratos 2002-2 se debe a retención a los contratistas que ejecutan proyectos.

## NOTA 2

### 1123 Préstamos al Sector Privado de Corto Plazo

El saldo refleja el monto de los derechos de cobro a favor de la Administración Central, por el préstamo otorgado por la Secretaría de Finanzas, al sector privado para la ejecución del Proyecto Madres Jefas de Hogar y Jóvenes Egresados del Noveno Grado administrado por PRAF, dependiente de la Secretaría de Desarrollo e Inclusión Social.

Código	Descripción	31/12/2020	31/12/2019	Variación
11231	Préstamos al Sector Privado de Corto Plazo	85,679,500.00	5,679,500.00	80,000,000.00
<b>Totales</b>		<b>85,679,500.00</b>	<b>5,679,500.00</b>	<b>80,000,000.00</b>

La variación corresponde a la ejecución del fideicomiso fondo de solidaridad y protección social para la reducción de la pobreza extrema, destinados para el programa presidencial crédito solidario.

## NOTA 3

### 1131 Cuentas a Cobrar Corrientes

El saldo refleja los derechos de cobro a terceros, en favor del Ente Público, con vencimiento dentro de los doce meses de su suscripción, está integrada por las siguientes subcuentas:

Código	Descripción	31/12/2020	31/12/2019	Variación
11311	Cuentas a Cobrar Corrientes por Impuestos	2,845,902,826.19	2,429,378,739.34	416,524,086.85
11312	Intereses por Cobrar	2,147,247,812.50	1,068,232,812.50	1,079,015,000.00
11313	Comisiones por Cobrar	161,833.11	0.00	161,833.11
11316	Cuentas por Cobrar Corrientes	230,729,709.56	183,925,375.83	46,804,333.73
11319	Reparos	460,473,141.07	443,922,637.45	16,550,503.62
<b>Totales</b>		<b>5,684,515,322.43</b>	<b>4,125,459,565.12</b>	<b>1,559,055,757.31</b>



Las variaciones se deben a:

- En la subcuenta 11311 por las declaraciones pendientes de pago, producto de las auditorias integrales, de acuerdo a la informacion recibida de Servicio de Administracion de Rentas (SAR).
- En la subcuenta 11312 por los registros de los intereses por cobrar a la Empresa Nacional de Energía Eléctrica por servicio de la deuda en concepto de intereses del Bono Soberano 2017, pagados por el Gobierno de Honduras a través de la Secretaría de Finanzas.
- En la subcuenta 11313 por los registros de las comisiones por cobrar a la Empresa Nacional de Energía Eléctrica por servicio de la deuda en concepto de comisiones del Bono Soberano 2017, pagados por el Gobierno de Honduras a través de la Secretaría de Finanzas.
- Cuenta 11316 corresponde a documentos con deducciones que fueron revertidos en fecha posterior al pago, efectuado por la Tesorería General de la República, cuyos montos serán compensados en pagos de nuevos documentos.
- La cuenta 11319 Reparos, corresponde a nuevos saldos pendientes de pago por adeudos Tributarios y Aduaneros.

#### **11311 Cuentas a Cobrar Corrientes por Impuestos**

El saldo que reflejan los impuestos y derechos por cobrar provenientes de los saldos pendientes de pago de las declaraciones por los impuestos tributarios que presentaron los obligados tributarios de acuerdo a la información remitida por Servicio de Administracion de Rentas (SAR).

Tipo de Impuesto	Descripción	31/12/2020	31/12/2019	Variación
	<b>Registro de Impuestos Tributario</b>			
101	Impuesto Sobre La Renta Personas Jurídicas	1,173,389,524.74	1,115,224,288.81	58,165,235.93
102	Impuesto Sobre La Renta Natural	407,457,100.32	342,436,866.21	65,020,234.11
106	Impuesto Cedula Renta Alquiler Habitacional	1,613,235.69	1,196,479.75	416,755.94
107	Contribución por excedente de Operaciones de Inst. Educativa	9,726,015.29	2,056,732.52	7,669,282.77
111	Retención en la Fuente asalariados	63,452,023.44	62,686,208.60	765,814.84
112	Retención por Servicios Honorarios	6,860,362.92	5,495,305.83	1,365,057.09
113	Retención por Dividendos o Utilidades Distribuidas	190.83	548,234.22	-548,043.39
115	Retención por Intereses y Rendimiento Financiero	26,531.34	7,160,314.28	-7,133,782.94
116	Impuesto Sobre Ventas al Estado	13,865,693.76	12,785,358.50	1,080,335.26
118	Retención a Contribuyentes en Mora	10.00	134,086.77	-134,076.77
119	Impuesto Sobre Ganancias de Capital	6,677,623.52	9,309,291.14	-2,631,667.62
122	Renta de Bienes Inmuebles	29,700.00	218,772.82	-189,072.82
123	Ingresos de Espectáculos Públicos (Art. 5 ISR)	5.25	0.00	5.25
124	Sueldos Salarios Comisiones Por Servicios	8,001,238.91	4,472,121.07	3,529,117.84
125	Regalías por Marcas y Patentes	527,281.85	1,951,515.92	-1,424,234.07
126	Intereses Sobre Operaciones	553,191.95	199,092.94	354,099.01
127	Películas y Videos	0.00	2,095.29	-2,095.29
128	Primas de Seguros y Similares (Art. 5 ISR)	702,000.00	73,208.22	628,791.78
129	Renta o Utilidad Obtenidas Por Empresas Extranjeras	22,834.23	315,697.28	-292,863.05
130	Renta Utilidades o Dividendos	1,606.83	20,238,567.94	-20,236,961.11
132	Operaciones de Naves Aéreas, Marítimas y Autos (ART. 5 ISR)	0.00	35,466.50	-35,466.50
133	Ingresos Empresas de Comunicaciones	299,477.41	285,220.96	14,256.45
134	Otros Ingresos de Operación diferentes a las anteriores	6,929.87	8,511.00	-1,581.13
135	Retención Anticipo I.S.R. 1%	737,314.77	645,047.61	92,267.16
136	Impuesto Cedula Renta Alquiler Habitacional	16,353.00	10,800.00	5,553.00
137	Retención Impto. Sobre Ganancias de Cap.	524,194.75	207,824.65	316,370.10
153	Activo Neto	354,150,312.42	248,331,504.57	105,818,807.85
154	Revaluación de Activos	89,173.49	872,067.47	-782,893.98
201	Impuesto Sobre Ventas	423,030,459.61	430,132,676.11	-7,102,216.50
203	Impuesto Selectivo al Consumo	138,205.80	142,462.28	-4,256.48
204	Impuesto Sobre Producción y Consumo de Cerveza	34,991.23	4,164.00	30,827.23
205	Impuesto sobre Producción de Alcoholes	603,581.13	603,581.13	0.00
207	Impuesto a las Industrias Forestales	17,686.54	18,816.22	-1,129.68
217	Retención Impto. Sobre Ventas	1,945,672.14	1,546,920.98	398,751.16
259	Tasa Por Servicios Turísticos	1,280,849.52	2,227,733.60	-946,884.08
409	Aportación Solidaria Temporal	181,205,036.73	155,526,655.10	25,678,381.63
501	Contribución Especial por Transacciones Financieras	0.00	101,110.00	-101,110.00
504	Control Esp. Casinos Máquinas Tragamonedas	23,529.78	9,888.60	13,641.18
506	Contribuciones Esp. Sector Cooperativo	117,064.15	116,766.60	297.55
509	Contribución Social Sector Cooperativo	3,170,152.65	1,975,254.98	1,194,897.67
521	Declaración Mensual de Retenciones DMR	291,774.35	0.00	291,774.35
522	Declaración Anual de Créditos	0.00	25,345.20	-25,345.20
810	Declaración Mensual de Compras DMC	46,683.67	46,683.67	0.00
	<b>Sub Total</b>	<b>2,660,635,613.88</b>	<b>2,429,378,739.34</b>	<b>231,256,874.54</b>

	Registro de Impuestos y Derechos Aduaneros			
11301	Producción de Cerveza	8,109.02	0.00	8,109.02
11305	Producción y Consumo de Aguas Gaseosas	-1,839,448.37	0.00	-1,839,448.37
11306	Impuesto Sobre Ventas (15%)	1,347,244.58	0.00	1,347,244.58
11307	Impuesto Sobre Ventas (18%)	-411,952.03	0.00	-411,952.03
11309	Consumo Selectivo Artículos Varios	125,672.70	0.00	125,672.70
11310	Consumo Selectivo sobre Vehículos	239,464.91	0.00	239,464.91
11404	Servicio de Vías Publicas	300.16	0.00	300.16
11407	Aporte Ate Prog. Soc. Y Cons. Patrimonio Vial	193,573,374.03	0.00	193,573,374.03
11412	Contribución Minera	-6,547,893.32	0.00	-6,547,893.32
11416	Ecotasa/importación de vehículos usados	310,000.00	0.00	310,000.00
11501	Derechos Arancelarios Terrestres	-11,685,581.23	0.00	-11,685,581.23
11502	Derechos Arancelarios Marítima	2,434,773.33	0.00	2,434,773.33
11503	Derechos Arancelarios Aéreo	2,706,606.62	0.00	2,706,606.62
12104	Vehículos Placas Extranjeras	1,038.35	0.00	1,038.35
12109	Papeles de Aduanas	3,359,490.00	0.00	3,359,490.00
12126	Actos Administrativos	221,800.00	0.00	221,800.00
12401	Multas Arancelarias de Importación	-1,120,727.54	0.00	-1,120,727.54
12418	Multas, Recargos e Intereses Código Tributario	1,408,156.07	0.00	1,408,156.07
12809	Subastas DARA	786,845.01	0.00	786,845.01
12899	Otros Ingresos no Tributarios	33,000.00	0.00	33,000.00
15218	Transporte de Datos	316,940.02	0.00	316,940.02
<b>Sub Total</b>		<b>185,267,212.31</b>	<b>0.00</b>	<b>185,267,212.31</b>
<b>Totales</b>		<b>2,845,902,826.19</b>	<b>2,429,378,739.34</b>	<b>416,524,086.85</b>

Los saldos negativos de los Impuestos y derechos aduaneros corresponden a que así lo genera el sistema de donde obtiene esta información la Administración de Aduanas de Honduras.

### 11312 Intereses por Cobrar

El saldo de L. 2,147,247,812.50 corresponde a Intereses por Cobrar a la Empresa Nacional de Energía Eléctrica en concepto de la colocación del Bono Soberano de la Republica de Honduras en el mercado de capitales internacionales, por un monto de \$700.0 MM en gestión 2017, del cual el Gobierno paga a través de documento F01 como servicio de deuda, estos fondos fueron destinados para otorgarlos como préstamo a la Empresa Nacional de Energía eléctrica

### 11313 Comisiones por Cobrar

El saldo de L. 161,833.11 corresponde a comisiones por Cobrar a la Empresa Nacional de Energía Eléctrica en concepto de las comisiones del Bono Soberano de la Republica de

Honduras, el cual el Gobierno de Honduras paga a través de F01 como servicio de Deuda, estos fondos fueron destinados para otorgarlos como préstamo a la Empresa Nacional de Energía Eléctrica.

### **11316 Cuentas por Cobrar Corrientes**

El Saldo de L. 230,729,709.56 corresponde a Documentos de Ejecución del Gasto (F-01) con deducciones, que fueron revertidos mediante F-07 en fecha posterior al pago de la deducción, al registrarse un nuevo Documento de Ejecución del Gasto (F-01) con deducciones, y efectuar el pago de ésta, el sistema automáticamente lo compensa pagando únicamente la diferencia en efectivo.- La aplicación se realiza mediante el módulo de Acumulado de deducciones del SIAFI, que es administrado por la Tesorería General de la República.

### **11319 Reparos**

Los reparos son ajustes provenientes de una actuación de auditoria fiscales, determinando un impuesto adicional a pagar, cuando el obligado tributario de acuerdo a la actividad que realiza no declara el total de ingresos en tiempo y forma según lo determina el código tributario, la leyes tributarias y aduaneras a que este sujeto; de acuerdo a la información remitida por Servicio de Administracion de Rentas (SAR) y la reclasificación de saldos de reparos aduaneros a la Administración de Aduanas de Honduras. Estos se clasifican en:

1. **Reparos Tributarios.** - que provienen de liquidación adicional y tasación de oficio de acuerdo con informacion remitida por Servicio de Administracion de Rentas (SAR).
  - **Liquidación Adicional.** - Ajustes provenientes de las declaraciones de los impuestos directos como impuesto sobre la renta, activo neto, aportación solidaria, declaraciones de retención en la fuente, y de los impuestos indirectos como impuesto sobre producción consumo y ventas, aporte al patrimonio vial, impuesto sobre servicios y actividades específicas.
  - **Tasación de Oficio.** -Ajustes que se originan cuando Los reparos son ajustes provenientes de una actuación de auditoria fiscales, determinando un impuesto

adicional a pagar, cuando el obligado tributario de acuerdo a la actividad que realiza no declara el total de ingresos en tiempo y forma según lo determina el código tributario, la leyes tributarias y aduaneras a que este sujeto; de acuerdo a la información remitida por Servicio de Administración de Rentas (SAR) y la reclasificación de saldos de reparos aduaneros a la Administración de Aduanas de Honduras. Estos se clasifican en: no han cumplido con la obligación formal o sea la presentación de la declaración y material o pago de impuestos de acuerdo con la actividad que realiza.

2. **Reparos Aduaneros.** - Ajustes provenientes de auditorías de las declaraciones de importaciones o exportaciones, así como de las reimportaciones, reexportaciones, tránsito y demás regímenes aduaneros y las demás declaraciones que determinen las leyes tributarias especiales, de acuerdo con información remitida por la Administración Aduanera de Honduras.

Tipo de Impuesto	Descripción	31/12/2020	31/12/2019	Variación
<b>Reparos Tributarios</b>				
101	Impuesto Sobre La Renta	137,697,283.13	139,797,548.94	-2,100,265.81
102	Impuesto Sobre La Renta Natural	43,024,806.98	41,839,857.27	1,184,949.71
107	Contribución por excedente de Operaciones de Inst. Educativa	0.00	16,480,364.78	-16,480,364.78
111	Retención en la Fuente Asalariados	10,427,509.55	4,227,908.72	6,199,600.83
112	Retención por Servicios Honorarios	28,943,199.37	3,011,733.42	25,931,465.95
113	Retención por Dividendos o Utilidades Distribuidas	2,690,764.55	2,690,764.55	0.00
114	Retención a no Residentes	166,840.77	187,908.46	-21,067.69
119	Impuesto sobre Ganancia de Capital	9,134,038.83	9,320,080.08	-186,041.25
124	Salarios, Comisiones Por Servicios	2,115,882.46	2,309,565.76	-193,683.30
127	Películas y Videos, Cine, Televisión, Etc. (Art. 5 ISR)	578,800.52	578,800.52	0.00
130	Renta Utilidades o Dividendos	5,985,536.91	5,985,536.91	0.00
133	Ingresos a Empresas de Comunicaciones (Art. 5 ISR)	38,268.62	38,268.62	0.00
135	Retención Anticipo ISR 1%	421,253.15	421,218.08	35.07
153	Impuesto al Activo Neto	2,659,234.51	2,665,791.67	-6,557.16
155	Impuestos sobre Máquinas Tragamonedas o Sim	8,070,000.00	8,070,000.00	0.00
201	Impuesto Sobre Ventas	30,488,529.99	30,461,020.34	27,509.65
203	Impuesto Selectivo al Consumo	434,473.61	434,473.61	0.00
217	Retención Impto. Sobre Ventas	123,575.80	76,964.70	46,611.10
259	Tasa por Servicios Turísticos	2,365.22	5,727.55	-3,362.33
409	Aportación Solidaria Temporal	29,694,376.48	30,244,362.81	-549,986.33
808	Multas Diversas	260,019.63	0.00	260,019.63
<b>Sub Total</b>		<b>312,956,760.08</b>	<b>298,847,896.79</b>	<b>14,108,863.29</b>

	Reparos Aduaneros			
853	Reparos Aduaneros	147,516,380.99	145,074,740.66	2,441,640.33
	<b>Sub Total</b>	<b>147,516,380.99</b>	<b>145,074,740.66</b>	<b>2,441,640.33</b>
	<b>Totales</b>	<b>460,473,141.07</b>	<b>443,922,637.45</b>	<b>16,550,503.62</b>

#### NOTA 4

##### 1133 Documentos y Efectos por Cobrar

El saldo representa el registro de los convenios de los planes de pagos por los diferentes adeudos de impuestos tributarios, cuya percepción se prevé dentro de los doce meses de su suscripción.

Código	Descripción	31/12/2020	31/12/2019	Variación
11331	Documentos y Efectos por Cobrar	35,378,175.58	37,925,021.91	-2,546,846.33
	<b>Totales</b>	<b>35,378,175.58</b>	<b>37,925,021.91</b>	<b>-2,546,846.33</b>

La disminución corresponde a los pagos de Planes de pago realizados por los obligados tributarios con el Sistema de Administración de Rentas (SAR) y la Administración Aduanera de Honduras.

#### NOTA 5

##### 1135 Anticipos a Instituciones

El saldo representa los montos de los anticipos otorgados sin imputación presupuestaria a las instituciones del Sector Público, para el pago de adquisiciones de bienes y/o servicios y el desarrollo de programas, una vez recibidos de conformidad los bienes y/o servicios, las instituciones deben liquidar el anticipo imputando el gasto al objeto específico correspondiente, dentro del ejercicio en que se otorgó el mismo o el reintegro a la Tesorería General de la República de los fondos remanentes, según lo establecido en las disposiciones generales de presupuesto y normas de cierre contable de cada gestión. Está integrada por las siguientes subcuentas:

Código	Descripción	31/12/2020	31/12/2019	Variación
11351	Anticipos a Instituciones de Administración Central	92,408,228.86	92,408,228.86	0.00
11358	Anticipos a Gobiernos Locales	26,620,661.95	26,620,661.95	0.00
<b>Totales</b>		<b>119,028,890.81</b>	<b>119,028,890.81</b>	<b>0.00</b>

### 11351 Anticipos a Instituciones de Administración Central

Registra los anticipos otorgados a instituciones para el desarrollo de proyectos de infraestructura, suministro de materia prima, programas y gastos de funcionamiento de casa presidencial, saldos no legalizados en los ejercicios 1991-2003-2006-2008-2009.

Descripción	31/12/2020	31/12/2019	Variación
Secretaría de la Presidencia	91,329,724.99	91,329,724.99	0.00
Secretaría de Infraestructura y Servicios Públicos	501,349.38	501,349.38	0.00
Comisión Nacional de Energía Eléctrica	577,154.49	577,154.49	0.00
<b>Totales</b>	<b>92,408,228.86</b>	<b>92,408,228.86</b>	<b>0.00</b>

### 11358 Anticipos a Gobiernos Locales

El saldo representa los anticipos otorgados a gobiernos locales para el desarrollo de programas sociales como vaso de leche, la transferencia se realiza a través de la Secretaría de Desarrollo e Inclusión Social, saldos no legalizados en los ejercicios 2011-2012-2013.

Descripción	31/12/2020	31/12/2019	Variación
Secretaría de Desarrollo e Inclusión Social	26,620,661.95	26,620,661.95	0.00
<b>Totales</b>	<b>26,620,661.95</b>	<b>26,620,661.95</b>	<b>0.00</b>

## NOTA 6

### 1136 Otros Anticipos

El saldo representa los montos de los anticipos otorgados sin imputación presupuestaria a las instituciones, funcionarios o terceros relacionados con actividades públicas para el pago de adquisiciones de bienes o servicios, gastos operativos y desarrollo de programas, una vez recibidos de conformidad los bienes y servicios, se debe liquidar este anticipos

imputando el gasto al objeto específico correspondiente, dentro del ejercicio en que se otorgó el mismo o el reintegro a la Tesorería General de la República de los fondos remanentes, según lo establecido en las disposiciones generales de presupuesto y normas de cierre contable de cada gestión. Está integrado por las siguientes subcuentas:

Código	Descripción	31/12/2020	31/12/2019	Variación
11361	Anticipos a Proveedores y Contratistas	25,191,169.31	25,191,169.31	0.00
11363	Anticipos de Fondos Rotatorios	0.00	250,000.00	250,000.00
11365	Anticipos a Otras Instituciones Pendientes de Liquidar	45,913,274.60	45,913,274.60	0.00
11367	Otros Anticipos	29,149,231.26	29,149,231.26	0.00
<b>Totales</b>		<b>100,253,675.17</b>	<b>100,503,675.17</b>	<b>250,000.00</b>

### 11361 Anticipos a Proveedores y Contratistas

Registra los anticipos otorgados a proveedores y contratistas para el desarrollo de proyectos de infraestructura y suministro de materia prima, se otorgan mediante contratos y los montos a otorgar son establecidos en los mismos, saldos no legalizados en los ejercicios 1999-2006-2007-2009-2010.

Descripción	31/12/2020	31/12/2019	Variación
Presidencia de la República	8,370,904.00	8,370,904.00	0.00
Secretaría de Infraestructura y Servicios Públicos	15,966,994.17	15,966,994.17	0.00
Secretaría de Agricultura y Ganadería	852,416.14	852,416.14	0.00
Programa Nacional de Desarrollo Rural y Urbano Sostenible	855.00	855.00	0.00
<b>Totales</b>	<b>25,191,169.31</b>	<b>25,191,169.31</b>	<b>0.00</b>

### 11363 Anticipos de Fondos Rotatorios

Registra la apertura de fondos rotatorios en cualquiera de las instituciones de la Administración Central, con el régimen y los límites que establezcan en las normas específicas que los regulen, constituyendo estos fondos un sistema de pago excepcional que podrá utilizarse para los gastos de bienes de consumo y servicios que por su monto o urgencia no puedan seguir el trámite de pago, debiendo el reglamento fijar la clase de



gastos que podrá pagarse por este medio y su monto máximo; estos fondos son autorizados por la Secretaría de Finanzas, en base al Artículo 89 de la Ley Orgánica de Presupuesto, 32 del Reglamento, 28 de las Normas Técnicas del Subsistema de Tesorería General de la República.

Descripción	31/12/2020	31/12/2019	Variación
Agencia de Regulación Sanitaria	0.00	250,000.00	-250,000.00
<b>Totales</b>	<b>0.00</b>	<b>250,000.00</b>	<b>-250,000.00</b>

La variación corresponde a legalización del anticipo otorgado en la gestión anterior a la Agencia de Regulación Sanitaria (ARSA).

#### 11365 Anticipos a Otras Instituciones Pendientes de Liquidar

Registra los anticipos otorgados a las Instituciones relacionadas con actividades públicas, para el desarrollo de proyectos, saldos no legalizados en los ejercicios 1999-2000-2001-2002-2003-2004-2005-2006.

Descripción	31/12/2020	31/12/2019	Variación
Presidencia de la República	4,303,181.03	4,303,181.03	0.00
Secretaría de Infraestructura y Servicios Públicos	33,917,844.40	33,917,844.40	0.00
Secretaría de Agricultura y Ganadería	7,692,249.17	7,692,249.17	0.00
<b>Totales</b>	<b>45,913,274.60</b>	<b>45,913,274.60</b>	<b>0.00</b>

#### 11367 Otros Anticipos

Registra los anticipos otorgados a Instituciones relacionados con actividades públicas, para el desarrollo de programas sociales y gastos de funcionamiento, saldos no legalizados en los ejercicios 2008-2009-2012.

Descripción	31/12/2020	31/12/2019	Variación
Tribunal Supremo Electoral	27,646,476.63	27,646,476.63	0.00
Secretaría de los Pueblos Indígenas y Afro-Hondureños	1,502,754.63	1,502,754.63	0.00
<b>Totales</b>	<b>29,149,231.26</b>	<b>29,149,231.26</b>	<b>0.00</b>

## NOTA 7

### 1137 Deudores por Avals

El saldo que refleja corresponde a pagos efectuados por la Secretaría de Finanzas por ser aval de préstamos externos otorgados a Empresas Públicas Financieras, No Financieras y Gobiernos Locales, está integrada por las siguientes subcuentas:

Código	Descripción	31/12/2020	31/12/2019	Variación
11371	Deudores por Avals de Instituciones del Sector Público	37,421,470.23	37,421,470.23	0.00
11372	Deudores por Avals de Gobiernos Locales	22,376,402.45	22,376,402.45	0.00
<b>Totales</b>		<b>59,797,872.68</b>	<b>59,797,872.68</b>	<b>0.00</b>

### 11371 Deudores por Avals de Instituciones del Sector Público

Descripción	31/12/2020	31/12/2019	Variación
Empresa Nacional de Energía Eléctrica	6,874,103.15	6,874,103.15	0.00
Empresa Nacional Portuaria	2,622,206.81	2,622,206.81	0.00
Empresa Hondureña de Telecomunicaciones	4,234,342.06	4,234,342.06	0.00
Banco Nacional de Desarrollo Agrícola	23,690,818.21	23,690,818.21	0.00
<b>Totales</b>	<b>37,421,470.23</b>	<b>37,421,470.23</b>	<b>0.00</b>

### 11372 Deudores por Avals de Gobiernos Locales

Descripción	31/12/2020	31/12/2019	Variación
Municipalidad de San Pedro Sula	22,376,402.45	22,376,402.45	0.00
<b>Totales</b>	<b>22,376,402.45</b>	<b>22,376,402.45</b>	<b>0.00</b>

## NOTA 8

### 1138 Garantías

Registra los Depósitos efectuados a Terceros, por el Ente Gubernamental, en concepto de respaldo por cumplimiento de Contratos de Alquileres, registrada en la Subcuenta 11381 Garantías por Alquileres, de las siguientes Instituciones:

Descripción	31/12/2020	31/12/2019	Variación
Instituto de la Propiedad	32,418.00	32,418.00	0.00
Instituto Nacional de la Juventud	46,592.00	46,592.00	0.00
Secretaría de Seguridad	132,865.20	132,865.20	0.00
Inversión Estratégica de Honduras (INVEST-HONDURAS)	260,450.06	260,450.06	0.00
<b>Totales</b>	<b>472,325.26</b>	<b>472,325.26</b>	<b>0.00</b>

## NOTA 9

### 1141 Fondos en Fideicomiso

El Fideicomiso es un negocio jurídico en virtud del cual se atribuye al Banco autorizado para operar como Fiduciario la titularidad dominical sobre ciertos bienes, con la limitación, de carácter obligatorio, de realizar sólo aquellos actos exigidos para cumplimiento del fin lícito y determinado al que se destinen.

El Gobierno de Honduras utiliza Fideicomisos para administrar diferentes Programas y Proyectos de Inversión y no Inversión, cuyos resultados estén acordes a los objetivos y metas planeados en el Plan de Nación y Visión de País, esta Cuenta refleja los montos invertidos en cada uno de los Proyectos.

No.	Descripción	31/12/2020	31/12/2019	Variación
<b>Banco Nacional De Desarrollo Agrícola (BANADESA)</b>				
1	Fideicomiso Fondos provenientes del Programa de Asistencia a los Productores menos privilegiados donados por el Gobierno de Japón (2kr)	77,288,369.17	77,288,369.17	0.00
2	Fideicomiso Pequeños Productores Camarón y Caña	1,510,465.57	1,510,465.57	0.00
3	Fideicomiso Fondo de Seguridad Vial	201,948,223.91	201,948,223.91	0.00
4	Fideicomiso Fondos para la Reconversión de Fincas Productoras de Granos Básicos (FIMA)	31,123,334.91	31,123,334.91	0.00
5	Fideicomiso Regantes del Valle	40,871,051.34	40,871,051.34	0.00
6	Fideicomiso Locatarios del Mercado del D. C.	8,915,283.57	8,915,283.57	0.00
7	Fideicomiso del Fondo para el manejo de las Áreas protegidas y vida silvestre	1,326,959.85	1,326,959.85	0.00
8	Fideicomiso Proyecto Corazón Áreas protegidas	28,097,641.72	28,097,641.72	0.00
9	Fideicomiso Gobierno De Honduras	26,492,560.49	26,492,560.49	0.00
10	Fideicomiso Programa De Lecheros De Olancho (PROLECHE)	3,125,212.33	3,125,212.33	0.00

11	Fideicomiso Producción	15,000,242.35	15,000,242.35	0.00
12	Fideicomiso Plataneros	1,619,601.81	1,619,601.81	0.00
13	Fideicomiso Caja Rurales	15,753,639.05	15,753,639.05	0.00
14	Fideicomiso Programa de crédito agropecuario (PESCATIL)	6,816,586.26	6,816,586.26	0.00
15	Fideicomiso Pequeña Industria	18,620,568.69	18,620,568.69	0.00
16	Fideicomiso Apoyo a la Producción en el Departamento de Colon "Arroz 2kr"	2,088,883.87	2,088,883.87	0.00
17	Fideicomiso Proyecto de Desarrollo Rural La Paz-Intibucá PRODEROPINT	23,210,130.64	23,210,130.64	0.00
18	Fideicomiso Compra de Tierras grupos Étnicos	9,269.71	9,269.71	0.00
19	Fideicomiso Programa de Crédito Agropecuario y la Pequeña Industria Rural (PCA-BID)	105,749,879.40	105,749,879.40	0.00
20	Fideicomiso Fondo para el Desarrollo Empresarial de los profesionales Agrícolas (Agrónomos)	19,381,823.20	19,381,823.20	0.00
21	Fideicomiso Crédito Supervisado	43,643,513.04	43,643,513.04	0.00
22	Fideicomiso Confederaciones de Mujeres Campesinas	3,256,720.89	3,256,720.89	0.00
23	Fideicomiso Compra de Tierras grupos Campesinos	6,294.59	6,294.59	0.00
24	Fideicomiso Plan de Nación y Visión de País	12,441,604.00	12,441,604.00	0.00
25	Fideicomiso Frijol 2KR	12,868,973.94	12,868,973.94	0.00
26	Fideicomiso Programa de Desarrollo Agro empresarial para Pequeños y Mediano Productores de Palma Africana (PROPALMA)	121,275,009.12	121,275,009.12	0.00
27	Fideicomiso Repoblación Bovina	2,087,747.09	2,087,747.09	0.00
28	Fideicomiso Programa de Reactivación y Readequación Financiera del Pequeño, Mediano y Grande Productor de Café (IHCAFE)	1,904,244.99	1,904,244.99	0.00
29	Fideicomiso Pescadores Artesanales y Pequeños productores Acuícolas de las zonas costeras del Golfo de Fonseca.'	4,348,816.07	4,348,816.07	0.00
30	Fideicomiso Producción de Granos Básicos	96,327,690.03	96,327,690.03	0.00
31	Fondos Para la Niñez, Adolescencia y la Familia (DINAF)	447,727.16	447,727.16	0.00
32	Fondo de Inversiones en Telecomunicaciones y las Tecnologías de la Información	1,430,808,030.20	1,490,988,239.60	-60,180,209.40
33	Fideicomiso de Inversiones y Asignaciones (FINA)	766,060,567.42	2,734,494,228.17	-1,968,433,660.75
34	Fideicomiso Operación Funcionamiento y Administración del Registro de la Propiedad Vehicular a Nivel Nacional	1,454,595,095.14	1,454,595,095.14	0.00

35	Fideicomiso Operación Funcionamiento y Administración del Registro de la Propiedad de la Republica de Honduras	127,298,350.78	127,298,350.78	0.00
36	Fideicomiso para la Estructuración, Financiamiento y Desarrollo del Proyecto de Modernización, Mejoramiento, Administración y Operación del Sistema de Control Migratorio y Emisión de Pasaportes de Honduras.	176,782,733.25	176,782,733.25	0.00
<b>Sub Total</b>		<b>4,883,102,845.55</b>	<b>6,911,716,715.70</b>	<b>-</b>
<b>Banco Hondureño Para La Producción Y La Vivienda (BANHPROVI)</b>				<b>2,028,613,870.15</b>
1	Fideicomiso Programa de Vivienda Ciudadana y Crédito Solidario (PROVICCSOL)	589,310,458.84	546,732,401.49	42,578,057.35
2	Fideicomiso para el Fortalecimiento del Productor Agropecuario (FORFIPA)	113,759,829.70	113,759,829.70	0.00
3	Fideicomiso de Administración e Inversión para el Programa Nacional para la Reactivación del Sector Agroalimenticio de Honduras (FIRSA)	2,087,799,773.75	2,040,350,747.71	47,449,026.04
4	Fideicomiso Convenio para la Administración de Línea de Crédito para Bananeros Independientes (FONBAIN)	286,100,263.50	271,000,720.72	15,099,542.78
5	Fideicomiso Fondo de Garantía Complementaria del Programa de Acceso a la Tierra (FONGAG -PACTA).	15,385,314.58	15,385,314.58	0.00
6	Fideicomiso Fondo de Garantía Complementaria del Programa de Acceso a la Tierra y en el Proyecto de Competitividad Rural (FONGAG - PACTA/COMRURAL)	35,743,717.73	33,750,196.68	1,993,521.05
7	Fideicomiso Contrato de Administración de Garantía Soberana y Fiduciaria otorgada por el Gobierno de Honduras (FOGASO)	433,878,622.22	351,589,814.10	82,288,808.12
8	Fideicomiso Subsidio del Programa de Viviendas para la Gente	95,178,645.30	95,373,645.30	-195,000.00
9	Fideicomiso Comisión Nacional de Vivienda y Asentamientos Humanos (CONVIVIENDA)	73,497,411.37	39,397,050.90	34,100,360.47
10	Fondo para el Fomento de la Micro, Pequeña y Mediana Empresa, (FOMIPYME)	30,053,416.77	21,675,002.84	8,378,413.93
11	Fideicomiso para Promover y Fortalecer el Deporte a Nivel Nacional	34,094,151.06	33,504,147.51	590,003.55
12	Fideicomiso Mejoramiento de la Infraestructura y Servicios del Departamentos de Islas de La Bahía	69,569,544.85	61,195,418.00	8,374,126.85

13	Fideicomiso para el manejo de las Áreas Protegidas y Vida Silvestre de Honduras (FAPVS)	33,200,000.00	0.00	33,200,000.00
14	Fideicomiso para la Administración del Fondo de Servicios de Desarrollo Empresarial (FOSEDEH 2)	824,123.00	0.00	824,123.00
<b>Sub Total</b>		<b>3,898,395,272.67</b>	<b>3,623,714,289.53</b>	<b>274,680,983.14</b>
<b>Banco Central De Honduras (BCH)</b>				
1	Fideicomiso Fondo De Solidaridad y Protección Social para la Reducción de la Pobreza Extrema	1,198,410,561.77	165,033,386.60	1,033,377,175.17
2	Fideicomiso Apoyo para Vivienda y Sector Informal de la Economía	156,794,488.70	158,149,392.80	-1,354,904.10
3	Fideicomiso Tasa de Seguridad Poblacional	8,733,037,912.09	6,821,029,678.83	1,912,008,233.26
4	Fideicomiso Fondo de Solidaridad Con El Migrante Hondureño FOSMIH	43,249,958.80	20,347,546.63	22,902,412.17
5	Concesión del Corredor Turístico El Progreso-Tela y tramos San Pedro Sula-El Progreso y La Barca-El Progreso	50,734,216.64	0.00	50,734,216.64
6	Fideicomiso de Infraestructura Vial	1,365,826,348.66	0.00	1,365,826,348.66
<b>Sub Total</b>		<b>11,548,053,486.66</b>	<b>7,164,560,004.86</b>	<b>4,383,493,481.80</b>
<b>BAC Honduras S.A.</b>				
1	Fideicomiso Fondos para acceso al Crédito Agrícola	140,224,987.01	137,852,821.58	2,372,165.43
2	Fideicomiso para el Proyecto Interconector Vial Regional III, Tramo CA-5 Norte: la Barca - Pimienta	43,124,086.45	43,124,086.45	0.00
3	Mejoramiento de la Infraestructura Vial de los Departamentos de Colon y Atlántida	78,400,000.00	78,400,000.00	0.00
4	Fideicomiso de Administración de Fondos (PALMEROLA)	620,023,205.03	566,729,984.55	53,293,220.48
5	Fideicomiso de Infraestructura Vial	4,782,569,176.77	2,422,374,606.49	2,360,194,570.28
<b>Sub Total</b>		<b>5,664,341,455.26</b>	<b>3,248,481,499.07</b>	<b>2,415,859,956.19</b>
<b>Banco Occidente. S.A.</b>				
1	Fideicomiso Corredor del Quetzal I Fase	37,752,987.51	37,752,987.51	0.00
2	Fideicomiso Para la Adquisición de Medicamentos	3,314,173,479.80	2,685,601,918.00	628,571,561.80
<b>Sub Total</b>		<b>3,351,926,467.31</b>	<b>2,723,354,905.51</b>	<b>628,571,561.80</b>
<b>Banco de los Trabajadores S.A.</b>				
1	Fideicomiso Corredor del Quetzal II Fase	37,386,673.52	37,386,673.52	0.00
<b>Sub Total</b>		<b>37,386,673.52</b>	<b>37,386,673.52</b>	<b>0.00</b>
<b>Banco Financiera Comercial De Honduras S.A. (FICOHSA)</b>				
1	Fideicomiso Construcción Carretera El Obispo-empalme con Carretera a la Esperanza, rehabilitación San Miguelito-San Juan, bacheo San Juan Gracias-Santa Rosa de Copan y mantenimiento de la carretera la Esperanza hasta Santa Rosa de Copan.'	1,244,949,440.46	1,244,949,440.46	0.00

2	Fondo para Reasentamientos de la Concesión de la Carretera CA-5 Norte.	75,499,289.65	75,499,289.65	0.00
3	Fideicomiso Ejecución de obras de Infraestructura y servicios Públicos en la Republica de Honduras	5,000,000.00	5,000,000.00	0.00
<b>Sub Total</b>		<b>1,325,448,730.11</b>	<b>1,325,448,730.11</b>	<b>0.00</b>
<b>Banco Atlántida</b>				
1	Fideicomiso para la Construcción y Equipamiento de los Centros Penitenciarios	223,106,590.00	223,106,590.00	0.00
2	Fideicomiso de la Dirección de la Marina Mercante	26,431,739.44	25,645,298.19	786,441.25
<b>Sub Total</b>		<b>249,538,329.44</b>	<b>248,751,888.19</b>	<b>786,441.25</b>
<b>Banco LAFISE S.A.</b>				
1	Fideicomiso Centro Cívico Gubernamental	1,990,872,995.08	1,805,682,644.84	185,190,350.24
2	Fideicomiso Operación Funcionamiento y Administración del Registro de la Propiedad de la Republica de Honduras	1,569,626.77	0.00	1,569,626.77
3	Fideicomiso Operación Funcionamiento y Administración del Registro de la Propiedad Vehicular a Nivel Nacional	768,999,695.08	676,505,430.88	92,494,264.20
<b>Sub Total</b>		<b>2,761,442,316.93</b>	<b>2,482,188,075.72</b>	<b>279,254,241.21</b>
<b>Banco De País S. A.</b>				
1	Fideicomiso para la Conversión en el Sistema de Carburación de Taxis de uso de Combustible (Gasolina) a Gas Licuado de Petróleo	9,945,388.46	9,317,945.28	627,443.18
<b>Sub Total</b>		<b>9,945,388.46</b>	<b>9,317,945.28</b>	<b>627,443.18</b>
<b>73</b>	<b>Totales</b>	<b>33,729,580,965.91</b>	<b>27,774,920,727.49</b>	<b>5,954,660,238.42</b>

Del total de L. 33,729,580,965.91 están pendientes de pago al Fideicomiso de Administración e Inversión para el Programa Nacional para la Reactivación del Sector Agroalimenticio de Honduras (FIRSA) L. 700,000.00; Fideicomiso Mejoramiento de la Infraestructura Vial de los Departamentos de Colon y Atlántida L. 117,600,000.00, Fideicomiso para la Estructuración, Financiamiento y Desarrollo del Proyecto de Modernización, Mejoramiento, Administración y Operación del Sistema de Control Migratorio y Emisión de Pasaportes de Honduras L. 176,782,733.25, Fondo de Inversiones en Telecomunicaciones y las Tecnologías de la Información L. 418,012,671.26, Fideicomiso Construcción Carretera El Obispo-empalme con Carretera a la Esperanza, rehabilitación San Miguelito-San Juan, bacheo San Juan Gracias-Santa Rosa de Copan y mantenimiento de la carretera la Esperanza hasta Santa Rosa de Copan L. 130,000,000.00, Fideicomiso

para la Conversión en el Sistema de Carburación de Taxis de uso de Combustible (Gasolina) a Gas Licuado de Petróleo L. 5,000,000.00 , Fideicomiso de Administración de Fondos (PALMEROLA), L. 19,436,697.55, Fideicomiso Mejoramiento de la Infraestructura y Servicios del Departamentos de Islas de la Bahía L 69,569,544.85, Fideicomiso proyecto Interconector vial Regional II, Tramo CA-5 Norte L 386,100.75, Fideicomiso para la Adquisición de Medicamentos L. 51,779,911.20, Fideicomiso para el manejo de las Áreas Protegidas y Vida Silvestre de Honduras (FAPVS) L. 25,163,006.39, Fideicomiso Centro Cívico Gubernamental L.8,159,871.35

Las variaciones se deben a:

**Aumentos:**

- Registro de los ingresos percibidos en el funcionamiento de los Fideicomisos administrados por BANHPROVI: Convenio para la Administración de Línea de Crédito para Bananeros Independientes (FONBAIN), Fideicomiso Fondo de Garantía Complementaria del Programa de Acceso a la Tierra (FONGAG –PACTA), Fideicomiso Fondo de Garantía Complementaria del Programa de Acceso a la Tierra y en el Proyecto de Competitividad Rural (FONGAG –PACTA/COMRURAL).
- Registro de Transferencias recibidas por el Fideicomiso Programa de Vivienda Ciudadana y Crédito Solidario (PROVICCSOL), Administrado por el Banco Hondureño de la Producción y la Vivienda (BANHPROVI).
- Registro de Transferencias recibidas por el Fideicomiso Fondo de Garantía Soberana y Fiduciaria otorgada por el Estado de Honduras a MUCA (FOGASO), suscritos en los años de 1980 a 1999 cuando no se contaba con la Tecnología de un Sistema Integrado, siendo el Fiduciario Banco Hondureño de la Producción y la Vivienda (BANHPROVI)
- Registro de transferencias recibidas por el Fideicomiso Administración e Inversión para el Programa Nacional para la Reactivación del Sector Agroalimenticio de



Honduras (FIRSA), firmado entre la Secretaría de Finanzas y el Banco Hondureño de la Producción y Vivienda (BANHPROVI).

- El Fideicomiso Tasa de Seguridad Poblacional se incrementa con las transferencias que realiza el tesoro, con los fondos que ingresan por el impuesto recaudado por Transacciones Financieras por personas naturales y jurídicas; y disminuye por la ejecución de los recursos para suministros de Equipos para el Fortalecimiento de la Seguridad Poblacional, Programas y proyectos para la prevención por parte de las Secretarías para quienes están destinados los fondos.
- Registro de las transferencias recibidas por Fideicomiso Centro Cívico Gubernamental, suscrito con el Banco LAFISE S.A, creado mediante Decreto Legislativo No. 307-2013 del 12 de mayo de 2014.
- Registro de transferencias recibidas por el Fideicomiso para la adquisición de medicamentos, registrado de acuerdo al Convenio Suscrito entre la Secretaría de Finanzas y el Banco de Occidente.
- Registro de transferencias recibidas por el Fideicomiso de Administración de Fondos (PALMEROLA), mediante documento de gasto cargado por la Secretaría de Infraestructura y Servicios Públicos (INSEP) para la construcción del Aeropuerto Internacional de Palmerola, Según Decreto Ejecutivo 016-2016 y Legislativo No. 71-2016.
- Registro de transferencias recibidas por Inversión Estratégica de Honduras (INVEST-HONDURAS), ejecutada con el Fideicomiso de Infraestructura Vial, para la compra de dos hospitales móviles; en seguimiento a la declaratoria del Coronavirus (COVID-19) como pandemia global, por parte de la Organización Mundial de la Salud (OMS).
- Registro de ingresos percibidos por el Fideicomiso Suscrito con el Banco Nacional de Desarrollo Agrícola, para La Operación, Funcionamiento, Financiamiento y

Administración del Registro de la Propiedad Vehicular a Nivel Nacional, por cambio de banco fiduciario mediante PCM-006-2016 publicado en la Gaceta el 11 de febrero de 2016.

- Registro de transferencias recibidas por el Fideicomiso mejoramiento de la infraestructura vial de los departamentos de Colon y Atlántida, de acuerdo al Convenio Suscrito entre la Secretaría de Finanzas y BAC Honduras S.A
- Registro de transferencias recibidas por el Fideicomiso infraestructura vial, de acuerdo al Convenio Suscrito entre la Secretaría de Finanzas y BAC Honduras S.A
- Registro de transferencias recibidas por el Fideicomiso Fideicomiso Mejoramiento de la Infraestructura y Servicios del Departamentos de Islas de La Bahía, de acuerdo al Convenio Suscrito entre la Secretaría de Finanzas y el Banco Hondureño de la Producción y Vivienda (BANHPROVI).
- Registro de transferencias recibidas por el Fideicomiso Fondo de Solidaridad con el Migrante Hondureño (FOSMIH) de acuerdo al contrato suscrito entre la Secretaría de Finanzas, el Banco Central de Honduras y la Secretaría de Relaciones Exteriores y Cooperación Internacional.
- Registro de transferencias recibidas por el Fideicomiso para Promover y Fortalecer el Deporte a Nivel Nacional (FINAPRODE), de acuerdo al Convenio Suscrito entre la Secretaría de Finanzas y el Banco Hondureño de la Producción y la Vivienda (BANHPROVI).
- Registro de transferencias recibidas por el Fideicomiso Comisión Nacional de Vivienda y Asentamientos Humanos (CONVIVIENDA), de acuerdo al Convenio Suscrito entre la Secretaría de Finanzas y el Banco Hondureño de la Producción y la Vivienda (BANHPROVI).

- Registro de transferencias recibidas por el Fideicomiso Fondo de Solidaridad y Protección Social para la reducción de la Pobreza Extrema, de acuerdo al Convenio Suscrito entre la Secretaría de Finanzas y el Banco Central de Honduras (BCH).
- Registro de ingresos percibidos por el Fideicomiso para La Operación, Funcionamiento, Financiamiento y Administración del Registro de la Propiedad Vehicular a Nivel Nacional, por cambio de banco fiduciario mediante contrato firmado entre la Comisión para la Promoción de la Alianza Público – Privada (COALIANZA) y el banco LAFISE el 21 de mayo de 2019.
- Registro de ingresos percibidos ejecutados por el Fideicomiso para la operación, Funcionamiento, Financiamiento y Administración del Registro de la Propiedad de la Republica de Honduras, creado mediante Decreto Ejecutivo PCM-017-2015 del 14 de mayo de 2015.
- Registro de ingresos percibidos ejecutados por el Fideicomiso Fondos para acceso al Crédito Agrícola de acuerdo al contrato Suscrito entre la Secretaría de Finanzas y el Banco BAC Honduras.
- Registro de ingresos percibidos por el Fideicomiso Construcción Carretera Obispo-Empalme Carretera La Esperanza Rehabilitación San Miguelito-San Juan, Bacheo, San Juan, Gracias-Santa Rosa de Copan y mantenimiento de la carretera La Esperanza hasta Santa Rosa de Copan, creado mediante Decreto Legislativo 63-2013, adjudicando el Contrato mediante Decreto Ejecutivo 023-2012 a favor de la Sociedad Banco Financiera Comercial Hondureña S.A. (FICOHSA).
- Registro de ingresos percibidos por el Fideicomiso Suscrito con el Banco Atlántida, para gastos operativos de la Dirección General de la Marina Mercante, creado mediante Convenio del 18 de agosto de 2008, modificado mediante ADEMUM del 18 de agosto de 2014.

- Registro de ingresos percibidos por el Fideicomiso para la Conversión en el Sistema de Carburación de Taxis de uso de Combustible (Gasolina) a Gas Licuado de Petróleo a las Empresas convertidores y asociaciones de taxis, para el proceso de conversión de combustible Gasolina a Gas licuado, registrado de acuerdo al Convenio Suscrito entre la Secretaría de Finanzas y el Banco Atlántida, autorizado mediante decreto No.123-2013 de fecha 12 de junio de 2013.

**Disminuciones:**

- Registro de transferencias realizadas por el Fideicomiso Fondo de Inversiones en Telecomunicaciones y las Tecnologías de la Información Suscrito entre la Comisión Nacional de Telecomunicaciones y el Banco Nacional de Desarrollo Agrícola (BANADESA)
- Registro de transferencias realizadas por el Fideicomiso de Inversiones y Asignaciones (FINA), Suscrito entre la Secretaría de Finanzas y el Banco Nacional de Desarrollo Agrícola (BANADESA)
- Registro de gastos ejecutados por el Fideicomiso Apoyo para Vivienda y Sector Informal de la Economía, de acuerdo al Convenio Suscrito entre la Secretaría de Finanzas y el Banco Central de Honduras (BCH).
- Registro de gastos ejecutados por el Fideicomiso Subsidio del Programa Vivienda para la Gente, de acuerdo al Convenio Suscrito entre la Secretaría de Finanzas y el Banco Hondureño de la Producción y la Vivienda (BANHPROVI).

**NOTA 10**

**1151 Bienes Inventariables**

El Saldo que refleja en la Subcuenta 11512 Materiales y Suministros y la subcuenta 11513 Medicamentos, corresponde a la existencia de los Bienes de Consumo que una Entidad maneja para la distribución en el desarrollo de las actividades diarias de cada Institución de

la Administración Central, se reconoce el gasto cuando las instituciones informan del consumo del periodo por objeto del gasto, se registra al costo y el método de valuación utilizado es costo promedio.

No.	Código	Descripción de Objeto	Saldo Final al 31/12/2019	Compras	Consumos	Saldo Final al 31/12/2020
1	29100	Ceremonial y Protocolo	47,197.20	0.00	0.00	47,197.20
2	31110	Alimento y Bebidas para Personas	66,646,802.54	837,515,940.00	520,552,491.36	383,610,251.18
3	31200	Alimento y Bebidas para Animales	1,045,742.82	21,786,039.10	11,451,818.50	11,379,963.42
4	31300	Productos Pecuarios	0.00	310,500.00	0.00	310,500.00
5	31410	Productos Agrícolas	0.00	773,847.00	0.00	773,847.00
6	31420	Productos Forestales.	186,047.64	1,640,472.08	1,504,600.42	321,919.30
7	31500	Madera Corcho y sus Manufacturas	1,072,118.43	3,216,677.54	1,597,991.09	2,690,804.88
8	32100	Hilados y Telas	2,313,733.91	106,781,060.01	25,133,003.23	83,961,790.69
9	32200	Confecciones Textiles	886,593.17	16,722,247.39	4,967,894.91	12,640,945.65
10	32310	Prendas de Vestir	8,833,692.42	95,314,324.79	20,850,327.02	83,297,690.19
11	32320	Materiales y Accesorios para Costura	0.00	308,410.50	0.00	308,410.50
12	32400	Calzados	7,507,988.39	10,535,669.48	11,093,168.95	6,950,488.92
13	33100	Papel de Escritorio y Cartón	31,845,098.05	111,127,433.70	79,752,399.17	63,220,132.58
14	33200	Papel para Computación	1,536,162.02	0.00	0.00	1,536,162.02
15	33300	Productos de Artes Graficas	11,319,469.24	44,839,839.12	25,243,424.56	30,915,883.80
16	33400	Productos de Papel y Cartón	6,284,913.09	1,360,981.03	0.00	7,645,894.12
17	33500	Libros, Revistas y Periódicos	1,027,553.39	3,225,576.98	2,951,749.20	1,301,381.17
18	33600	Textos de Enseñanza	0.00	896,440.73	636,218.73	260,222.00
19	33700	Especies Timbrados y Valores	223,313.57	111,388.00	7,000.00	327,701.57
20	34100	Cueros y Pielés	338,811.73	23,064,562.99	4,731,229.21	18,672,145.51
21	34300	Artículos de Caucho	389,941.42	5,446,756.25	2,075,095.75	3,761,601.92
22	34400	Llantas y Cámaras de Aire	10,552,081.34	57,399,571.00	38,546,031.28	29,405,621.06
23	35100	Productos Químicos	8,466,857.28	26,762,819.43	6,207,455.83	29,022,220.88
24	35200	Productos Farmacéuticos y Medicinales	12,433,662.11	4,782,650.35	9,731,564.05	7,484,748.41
25	35220	Vacunas	0.00	13,318,564.00	8,367,640.26	4,950,923.74
26	35251	Reactivos	0.00	6,055,708.00	0.00	6,055,708.00
27	35260	Oxígeno Médico	0.00	6,121,473.47	0.00	6,121,473.47
28	35270	Vendaje para Fracturas y Otros	0.00	1,569,612.00	0.00	1,569,612.00
29	35300	Abono y Fertilizantes	30,030.00	8,952,006.00	7,920,802.02	1,061,233.98
30	35400	Insecticidas, Fumigantes y Otros	1,790,997.16	34,092,644.81	16,587,070.87	19,296,571.10
31	35500	Tintes y Pinturas	7,063,642.59	18,800,551.76	17,558,617.52	8,305,576.83
32	35600	Aceites, Grasas y Lubricantes	9,013,065.06	91,505,665.81	81,805,160.06	18,713,570.81
33	35620	Diésel	0.00	22,916,418.17	21,484,322.59	1,432,095.58
34	35650	Aceites y Grasas Lubricantes		29,811,800.80	15,092,494.39	14,719,306.41
35	35700	Específicos Veterinarios y Productos Varios para Animales	1,397,384.00	16,477,757.31	3,800,503.54	14,074,637.77

36	35800	Productos de Material Plástico	2,182,338.59	79,962,828.50	32,903,515.16	49,241,651.93
37	35900	Productos Químicos de Uso Personal	936,996.32	0.00	0.00	936,996.32
38	35910	Productos Explosivos y de Pirotecnia	0.00	1,000,000.00	500,000.00	500,000.00
39	35920	Productos Fotoquímicos	2,394,877.06	30,919,769.52	16,540,229.76	16,774,416.82
40	35930	Productos Químicos de Uso Personal	0.00	14,303,240.34	5,980,279.63	8,322,960.71
41	36100	Productos no ferrosos	2,229,463.86	39,017,719.18	6,634,784.91	34,612,398.13
42	36200	Productos no Ferrosos	67,347.78	2,218,479.44	222,670.00	2,063,157.22
43	36300	Estructuras Metálicas no Acabadas	913,343.40	883,109.87	21,275.10	1,775,178.17
44	36400	Herramientas Menores	701,886.93	44,942,326.10	7,453,681.59	38,190,531.44
	36500	Material de Guerra y Seguridad	9,970.16	0.00	9,970.16	0.00
45	36920	Accesorios de Metal	925,965.25	1,144,475.05	0.00	2,070,440.30
46	36930	Elementos de Ferretería	6,774,772.85	53,469,444.64	3,560,723.82	56,683,493.67
47	37100	Productos de Cemento, Asbesto y Yeso	1,467,554.67	7,434,546.67	2,338,495.30	6,563,606.04
48	37200	Productos de vidrio	258,696.62	1,584,849.03	484,972.13	1,358,573.52
49	37300	Productos de Loza y Porcelana	123,088.78	763,897.83	242,847.73	644,138.88
50	37400	Productos Abrasivos	1,634.14	188,409.19	89,446.63	100,596.70
51	37500	Cemento, Cal y Yeso	187,226.21	4,069,318.85	1,157,785.92	3,098,759.14
52	37800	Piedra, Arcilla y Arena	1,492.83	2,774,311.48	134,094.86	2,641,709.45
53	38100	Material de Defensa y Seguridad	56.50	23,622,918.57	2,044,301.91	21,578,673.16
54	39100	Elementos de Limpieza y Aseo Personal	7,834,819.40	134,218,792.34	20,983,188.25	121,070,423.49
55	39200	Útiles de Escritorio, Oficina y Enseñanza	18,335,814.25	439,385,323.99	94,671,591.72	363,049,546.52
56	39300	Útiles y Materiales Eléctricos	14,781,311.16	62,942,026.14	7,936,401.89	69,786,935.41
57	39400	Utensilios de Cocina y Comedor	1,078,950.13	16,513,513.25	914,687.90	16,677,775.48
58	39500	Instrumento Médico Quirúrgico	2,898,538.25	3,295,528.53	0.00	6,194,066.78
59	39510	Instrumental Médico Quirúrgico Menor	0.00	23,028,073.65	1,260,453.89	21,767,619.76
60	39520	Instrumental y Material para Laboratorio	0.00	22,300,721.21	1,330,467.44	20,970,253.77
61	39530	Material Médico Quirúrgico Menor	0.00	457,010,582.84	223,647,975.86	233,362,606.98
62	39540	Otro Instrumental, Accesorios y Material Médico	0.00	339,061,542.12	25,817,576.21	313,243,965.91
63	39550	Instrumental Médico Odontológico	0.00	1,328,269.62	0.00	1,328,269.62
64	39560	Materiales y Suministros Odontológicos	0.00	7,907,415.41	128,264.81	7,779,150.60
65	39600	Repuestos y Accesorios	25,953,997.12	780,971,583.75	309,187,561.22	497,738,019.65
66	39800	Útiles Deportivos, Recreativos y de Rescate	193,450.30	120,974,320.67	919,680.44	120,248,090.53
67	39900	Otros Materiales y Suministros	0.00	603,588,145.38	142,503.04	603,445,642.34
<b>Totales</b>			<b>282,506,491.13</b>	<b>4,944,370,892.76</b>	<b>1,706,909,501.79</b>	<b>3,519,967,882.09</b>

En la presente gestión las Instituciones de la Administración Central al realizar las compras de bienes de consumo y medicamentos afectan el objeto de gastos de bienes Inventariables desde el Documento de Ejecución del Gasto (F-01), generándose de forma automática su registro contable, en gestiones anteriores se registraban al gasto y las instituciones realizaban una reclasificación mediante asientos manuales para contabilizarlo como inventario.

## NOTA 11

### 1153 Valores y Documentos

El saldo refleja el valor de existencia del inventario de las Libretas para Pasaportes, Tarjetas para Identificación de Marinos y los Timbres Consulares, que son administrados por el Banco Central de Honduras (BCH). El BCH traslada las Libretas para Pasaportes y los Timbres Consulares a la Secretaría de Relaciones Exteriores y Cooperación Internacional, quien a su vez los traslada a los consulados.

El Banco Central de Honduras traslada las Tarjetas para Identificación de Marinos a la Dirección General de la Marina Mercante para su venta. Se registran a valor para manejo de inventario en un rango de L. 1.00 a L. 2.00, y el método de valuación es Primeras Entradas Primeras Salidas (PEPS).

Se reconoce la pérdida cuando se reciben devoluciones por anulaciones o deterioro, las cuales son incineradas; y está integrada por las siguientes subcuentas:

Código	Descripción	31/12/2020	31/12/2019	Variación
11531	Especies Fiscales	2,599,275,902.00	2,598,436,362.10	839,539.90
11532	Libretas para Pasaporte	72,207,020.50	70,619,143.50	1,587,877.00
11533	Tarjetas para Identificación de Marinos	417,040.00	325,340.00	91,700.00
11534	Timbres y Blancos Consulares	151,940,347.15	151,940,367.15	-20.00
<b>Totales</b>		<b>2,823,840,309.65</b>	<b>2,821,321,212.75</b>	<b>2,519,096.90</b>

Las variaciones se deben a:

- En la subcuenta 11531 Especies Fiscales se debe a la venta o traslados de Timbres de Contratación y Timbres para la producción de licor compuesto a los bancos comerciales y a las diferentes aduanas del País.
- En la subcuenta 11532 Libretas para Pasaporte se debe a la edición realizada por el Banco Central de Honduras para una posterior distribución al Instituto Nacional de Migración, las Embajadas y Consulados.
- En la subcuenta 11533 Tarjetas para Identificación de Marineros se debe a la edición realizada por el Banco Central de Honduras para una posterior distribución a la Dirección de la Marina Mercante.

## NOTA 12

### 1171 Fondos por Reintegrar

El saldo refleja el monto total de la obligación que contraen las instituciones de la Administración Central por los Préstamos otorgados, que la Secretaría de Finanzas les otorga mediante Decretos o Acuerdos Legales; para ser restituidos en un plazo de doce meses, con la disponibilidad de los recursos presupuestados y/o los desembolsos que recibirá de los Organismos Externos, montos que no han sido restituidos por las Instituciones, a pesar de haber vencido su plazo.

Descripción	Fecha del Contrato	31/12/2020	31/12/2019	Variación
Instituto Nacional Penitenciario	22/5/2017	170,000,000.00	170,000,000.00	0.00
<b>Totales</b>		<b>170,000,000.00</b>	<b>170,000,000.00</b>	<b>0.00</b>

El saldo de esta cuenta debe ser consistente con el saldo de la cuenta de pasivo 2151 Fondos por Reintegrar, la diferencia reflejada entre las dos cuentas se debe a:



1. En la subcuenta 1171, por el activo, se aprobó el préstamo por L. 170,000,000.00 al Instituto Nacional Penitenciario mediante acuerdo Ejecutivo No 254-2017 del 22 de mayo de 2017 con fondos del Tesoro Nacional, el cual será cancelado con los fondos provenientes del Fideicomiso de Inversiones y Asignaciones (FINA); otorgado mediante Transferencia Bancaria (TRB) que registra debitando la cuenta 11711 y acreditando la Cuenta Única de Tesorería (CUT), y no aplicando el procedimiento aprobado para el registro de préstamos otorgados.
2. En la subcuenta 1171 se revirtió el préstamo por L. 15,000,000.00 de la Secretaría de Agricultura y Ganadería (SAG), por corresponder a un préstamo otorgado con fondos del patrimonio del Fideicomiso Administración e Inversión para el Programa Nacional para la Reactivación del Sector Agro-Alimentario de Honduras (FIRSA); los que fueron transferidos a la Secretaría directamente de la cuenta bancaria del fideicomiso, y no afectando cuentas bancarias de la Administración Central, registrándose únicamente en la subcuenta 21511 fondos por reintegrar administración central.

## **NOTA 13**

### **1211 Títulos y Valores a Largo Plazo**

El saldo representa la compra del Bono Cupón Cero del Tesoro de los Estados Unidos de América y acciones de la Compañía Azucarera de Honduras, con vencimiento mayor a doce meses con el fin de obtener ingresos financieros, generados por intereses ganados sobre estos títulos. Es un activo mantenido hasta su vencimiento y se registra a costo histórico o amortizado.

El Bono Cupón Cero, fue adquirido en el año 2000 por el Gobierno de Honduras, a través del Banco Central de Honduras, con un vencimiento a 25 años plazo y como garantía del Convenio Marco de Negociación entre la República de Honduras y el Banco Centroamericano de Integración Económica.

Descripción	31/12/2020	31/12/2019	Variación
Bono Cupón Cero	4,764,398,139.57	4,516,533,314.96	247,864,824.61
Inversiones Compañía Azucarera de Honduras	88,200.00	88,200.00	0.00
Inversiones en la Empresa Hondureña de Infraestructura y Servicios Aeroportuarios	150,000,000.00	0.00	150,000,000.00
<b>Totales</b>	<b>4,914,486,339.57</b>	<b>4,516,621,514.96</b>	<b>397,864,824.61</b>

El aumento corresponde a:

- El registro de los Intereses capitalizables semestralmente del Bono Cupón Cero y fluctuación cambiaria desde el año 2000 al 31 de diciembre de 2020.
- El registro de la transferencia de capital a la Empresa Hondureña de Infraestructura y Servicios Aeroportuarios (EHISA), en base al PCM 084-2020, en el cual instruye a la Procuraduría General de la Republica para que constituya una Sociedad Mercantil anónima unipersonal con exclusión de toda participación de capitales privados con la finalidad de coadyuvar al Estado en la gestión, administración y operación de los aeropuertos internacionales Golosón (La Ceiba), Juan Manuel Gálvez (Roatán) y Ramón Villeda Morales (San Pedro Sula), a fin de asegurar la continuidad en las operaciones de los mismos.

## NOTA 14

### 1212 Patrimonio Neto de Instituciones Descentralizadas y Empresas Públicas

El Saldo refleja un valor de L. 139,430,379,646.15 que corresponde al Patrimonio de las Instituciones Descentralizadas y Empresas Públicas, el cual es incorporado como parte del activo en la Administración Central, en cumplimiento al artículo 100, numeral 2 de Ley Orgánica del Presupuesto, al aprobarse la modificación a la Ley Orgánica de Presupuesto esta cuenta debe de ser cancelada por no formar parte de los activos de la Administración ya que corresponde a otro ente Contable.

Código	Descripción	31/12/2020	31/12/2019	Variación
12121	Patrimonio Neto de Instituciones Descentralizadas y Empresas Públicas	103,603,844,759.07	139,430,379,646.15	-35,826,534,887.08
<b>Totales</b>		<b>103,603,844,759.07</b>	<b>139,430,379,646.15</b>	<b>-35,826,534,887.08</b>

La variación de la cuenta se debe al registro del Patrimonio Neto de las Instituciones Descentralizadas y Empresas Públicas con base en los Estados Financieros al 31 de diciembre de 2020, remitidos a la Contaduría General de la República de acuerdo a las Normas de Cierre del ejercicio vigente.

## NOTA 15

### 1214 Préstamos al Sector Privado de Largo Plazo

El saldo refleja el monto total de los derechos de cobro en favor del ente, por los préstamos concedidos a Instituciones del Sector Privado, a través de Empresas Públicas liquidadas y sus recuperaciones según actas de liquidación ahora pertenecen a la Secretaría de Finanzas y otras Instituciones Privadas, con plazo de restitución posterior a los doce meses de su otorgamiento.

Beneficiario	31/12/2020	31/12/2019	Variación
María Adelina Mejía	10.00	10.00	0.00
Gerardo Fiallos	45,650.00	45,650.00	0.00
Granja Ávila	59,688.45	59,688.45	0.00
Industrias Novatec	207,200.00	207,200.00	0.00
Textiles de Honduras S.A.	64,937,106.57	64,937,106.57	0.00
Corporación Hábitat	2,026,666.67	2,026,666.67	0.00
Nohemy Sikaffy	147,860.00	147,860.00	0.00
Internacional Financiera	69,189,348.71	69,189,348.71	0.00
Sociedad de Ahorro y Crédito	4,623,562.11	4,623,562.11	0.00
Inversiones Financieras	7,973,080.64	7,973,080.64	0.00
Financiera de Cooperativas Agropecuarias	11,000,000.00	11,000,000.00	0.00
Financiera de Recursos Económicos	10,613,268.75	10,613,268.75	0.00
Soluciones Financieras S.A.	80,213,825.98	80,213,825.98	0.00
Banco Hondureño de Crédito y Servicio, S.A.	550,162,141.52	550,162,141.52	0.00
Banco Capital	334,664,128.54	334,664,128.54	0.00
Banco Corporativo	933,890,153.74	933,890,153.74	0.00
Fondo Ganadero De Honduras, S.A.	17,877,906.09	18,135,316.01	-257,409.92
<b>Totales</b>	<b>2,087,631,597.77</b>	<b>2,087,889,007.69</b>	<b>-257,409.92</b>

La disminución en el Fondo Ganadero corresponde a la recuperación de préstamo otorgado.

## NOTA 16

### 1215 Préstamos a Instituciones del Sector Público de Largo Plazo

El Saldo refleja el monto de los derechos de cobro a favor de la Administración Central, por los Préstamos otorgados a las Instituciones Descentralizadas, Empresas Públicas y Gobiernos Locales, los que serán restituidos en un plazo posterior a los doce meses de su suscripción, y se aprobaron mediante Acuerdo Ejecutivo y Contrato o Convenio de Préstamo, el que establece las condiciones financieras a las que estarán sujetas las entidades. Es un Instrumento Financiero registrado a costo amortizado, con transacciones de partes relacionadas, a la fecha aún no se han recuperado y está integrado por las subcuentas:

Código	Descripción	31/12/2020	31/12/2019	Variación
12155	<b>Préstamos a Empresas Públicas Financieras de Largo Plazo</b>			
	Banco Hondureño para la Producción y la Vivienda	2,852,851,290.21	429,485,078.11	2,423,366,212.10
	Banco Nacional de Desarrollo Agrícola	566,852,999.90	566,852,999.90	0.00
	<b>Sub Total</b>	<b>3,419,704,290.11</b>	<b>996,338,078.01</b>	<b>2,423,366,212.10</b>
12156	<b>Préstamos a Empresas Públicas no Financieras de Largo Plazo</b>			
	Empresa Nacional de Energía Eléctrica	35,211,836,719.20	20,542,457,725.57	14,669,378,993.63
	Banco Central de Honduras	8,299,978.00	0.00	8,299,978.00
	<b>Sub Total</b>	<b>35,220,136,697.20</b>	<b>20,542,457,725.57</b>	<b>14,677,678,971.63</b>
12158	<b>Préstamos a Gobiernos Locales de Largo Plazo</b>			
	Municipalidad de la Ceiba Atlántida	3,747,061.00	3,747,061.00	0.00
	Alcaldía M de Santa Rosa de Copan	6,087,413.30	6,087,413.30	0.00
	Municipalidad de San Pedro Sula	664,979,827.19	664,979,827.19	0.00
	Municipalidad de Choloma	13,750,317.26	13,750,317.26	0.00
	Municipalidad de Puerto Cortes	6,356,394.68	6,356,394.68	0.00
	Municipalidad de Villanueva	6,695,430.69	6,695,430.69	0.00
	Municipalidad de Choluteca	3,079,492.87	3,079,492.87	0.00
	Alcaldía Municipal del Distrito Central	336,105,017.49	336,105,017.49	0.00
	Alcaldía Municipal de Catacamas	1,544,998.72	1,544,998.72	0.00
	Alcaldías Varias	14,370,858.95	14,370,858.95	0.00
	<b>Sub Total</b>	<b>1,056,716,812.15</b>	<b>1,056,716,812.15</b>	<b>0.00</b>
	<b>Totales</b>	<b>39,696,557,799.46</b>	<b>22,595,512,615.73</b>	<b>17,101,045,183.73</b>

Las variaciones se deben a:

- Banco Hondureño de la Producción y Vivienda por el registro del préstamo otorgado, con los fondos del gobierno de Taiwán y el Banco Centroamericano de Integración Económica (BCIE).
- Empresa Nacional de Energía Eléctrica por el préstamo para el Fortalecimiento Macroeconómico y Fiscal de la República de Honduras, con los fondos del Bono Soberano, en base al Decreto 127-2019 Publicado en el Diario Oficial La Gaceta el viernes 15 de noviembre del 2019 y al procedimiento elaborado en fecha 27 de diciembre del año 2019.
- Banco Central de Honduras corresponde al registro del préstamo otorgado a la Empresa Nacional de Energía Eléctrica (ENEE) con los fondos del Bono Soberano, colocado por el Gobierno de Honduras en el extranjero en noviembre se registrará el asiento de reclasificación correspondiente.

## NOTA 17

### 1221 Fondos de Conversión de Deuda

El Saldo refleja los pagos del Préstamo ICO-1103900-2 derivado del alivio de Programa de Conversión de Deuda de Honduras frente a España, aprobado por el Congreso Nacional en Decreto No 159-2009, trasladando los fondos al Banco Centroamericano de Integración Económica como Administrador para ser utilizados en la ejecución de proyectos.

Descripción	31/12/2020	31/12/2019	Variación
Deuda Pública	194,124,511.36	194,124,511.36	0.00
<b>Totales</b>	<b>194,124,511.36</b>	<b>194,124,511.36</b>	<b>0.00</b>

## NOTA 18

### 1231 Tierras y Terrenos

El Saldo Refleja la existencia de Tierras y terrenos propiedad del Estado de Honduras.

Código	Descripción	Activos al 31/12/2019	Inversión en Activos Nuevos	Baja o venta de Activos	Donaciones de Activos Recibidas	Reclasificaciones		Activos al 31/12/2020
						Debe	Haber	
12311	Tierras y Terrenos	2,304,748,370.83	9,700,696.28	0.00	707,234.19	0.00	0.00	2,315,156,301.30
<b>Totales</b>		<b>2,304,748,370.83</b>	<b>9,700,696.28</b>	<b>0.00</b>	<b>707,234.19</b>	<b>0.00</b>	<b>0.00</b>	<b>2,315,156,301.30</b>

Las variaciones se deben a:

#### Inversión en Activos Nuevos:

- Terrenos de la Secretaría de Infraestructura y Servicios Públicos, por Reasentamiento en la ejecución de los proyectos del plan de los pueblos Indígenas carretera de Occidente, Construcción, Rehabilitación y Mejoramiento de la Carretera CA -5. Proyecto de Rehabilitación de la Carretera de Occidente ubicada en el Departamento de Copán Lote No.3 Los Ranchos - El Florido, Lote No.1 La Entrada-Santa Rosa de Copán.

#### Donaciones:

- Del Banco Centroamericano de Integración Económica (BCIE) para el proyecto rehabilitación de la carretera de Occidente-La Entrada-Copan Ruinas-Los Ranchos-El Florido, a la Secretaría de Infraestructura y Servicios Públicos.

## NOTA 19

### 1232 Edificios

El Saldo Refleja la existencia de Edificios no Viviendas propiedad del estado de Honduras.

Código	Descripción	Activos al 31/12/2019	Inversión en Activos Nuevos	Baja o venta de Activos	Donaciones de Activos Recibidas	Reclasificaciones		Activos al 31/12/2020
						Debe	Haber	
12321	Edificios no Viviendas	1,163,105,120.12	0.00	0.00	0.00	0.00	0.00	1,163,105,120.12
<b>Totales</b>		<b>1,163,105,120.12</b>	<b>0.00</b>	<b>0.00</b>	<b>0.00</b>	<b>0.00</b>	<b>0.00</b>	<b>1,163,105,120.12</b>

## NOTA 20

### 1233 Viviendas para el Personal

El Saldo Refleja la existencia de Viviendas para el personal, propiedad del estado de Honduras, corresponde a casas prefabricadas para el personal asignado a la base naval de caratasca en la Mosquitia.

Código	Descripción	Activos al 31/12/2019	Inversión en Activos Nuevos	Baja o venta de Activos	Donaciones de Activos Recibidas	Reclasificaciones		Activos al 31/12/2020
						Debe	Haber	
12331	Viviendas para Personal	10,914,189.04	123,829,605.07	0.00	0.00	0.00	94,141,458.00	40,602,336.11
<b>Totales</b>		<b>10,914,189.04</b>	<b>123,829,605.07</b>	<b>0.00</b>	<b>0.00</b>	<b>0.00</b>	<b>94,141,458.00</b>	<b>40,602,336.11</b>

Las variaciones se deben a:

### Inversión en Activos Nuevos:

- Secretaría de Desarrollo e Inclusión Social, para Proyectos de Vivienda Saludables.

### Reclasificaciones por:

- Afectación errónea al momento de ejecutar el Gasto entre Cuentas Contables de Propiedad Planta y Equipo corresponde a ayuda social a personas por parte de la Secretaría de Desarrollo de Inclusión Social (SEDIS) del fideicomiso Fondo de solidaridad y protección social para la reducción de la pobreza.

## NOTA 21

### 1235 Instalaciones

El Saldo representa el Monto de las Instalaciones durables, adquiridas o incorporadas como estructura específica u otros Bienes adheridos al Terreno, para ser utilizados en las operaciones habituales de la Institución.

Código	Descripción	Activos al 31/12/2019	Inversión en Activos Nuevos	Baja o venta de Activos	Donaciones de Activos Recibidas	Reclasificaciones		Activos al 31/12/2020
						Debe	Haber	
12351	Instalaciones	436,876,340.55	2,360,860.00	0.00	0.00	0.00	0.00	439,237,200.55
<b>Totales</b>		<b>436,876,340.55</b>	<b>2,360,860.00</b>	<b>0.00</b>	<b>0.00</b>	<b>0.00</b>	<b>0.00</b>	<b>439,237,200.55</b>

Las variaciones corresponden a:

#### Inversión en Activos Nuevos:

- La institución Inversión Estratégica de Honduras (INVEST-HONDURAS), transferencia para atender las instrucciones del fideicomiso INVEST-H/MCA-Honduras de implementación del plan de acción de Reasentamiento Involuntario (PRI), y el Proyecto Ampliación y Mejoramiento de la Carretera CA-5 Segmento I y II (Sección 2A), con los fondos de contraparte del préstamo del Banco Centroamericano de Integración Económica.

## NOTA 22

### 1241 Equipo de Oficina

El Saldo refleja el valor del equipo de oficina.

Código	Descripción	Activos 31/12/2019	Inversión en Activos Nuevos	Baja o venta de Activos	Donaciones de Activos Recibidas	Reclasificaciones		Activos 31/12/2020
						Debe	Haber	
12411	Equipos de Oficina	1,801,519,614.51	36,511,291.21	1,619,420.79	3,007,421.33	5,130,539.11	9,176,818.27	1,835,372,627.10
<b>Totales</b>		<b>1,801,519,614.51</b>	<b>36,511,291.21</b>	<b>1,619,420.79</b>	<b>3,007,421.33</b>	<b>5,130,539.11</b>	<b>9,176,818.27</b>	<b>1,835,372,627.10</b>



Las variaciones corresponden a:

**Inversión en activos nuevos:**

- Tribunal Superior de Cuentas compra de muebles varios de oficina.
- Gabinete de Prevención y Seguridad compra de bienes de oficina para uso en las fuerzas nacionales de seguridad.
- Comisión Permanente de Contingencias, Unidad Coordinadora de Proyectos - Banco Mundial, compra de mobiliario y equipo para las oficinas del Centro Nacional de Estudios Atmosféricos Oceanográficos y Sísmicos (CENAOS).
- Consejo Nacional Electoral compra de equipo de oficina para el proceso de elecciones primarias 2021.
- Instituto Nacional Penitenciario, Unidad Ejecutora Dirección y coordinación de Centros Penitenciarios, compra de bienes de uso para los diferentes centros penitenciarios a nivel nacional.
- Secretaría de Defensa, Unidad Ejecutora Estado Mayor Conjunto- Dirección y coordinación.

**Baja de Bienes**

- Transferencia de Bienes de la Secretaría de Gobernación, Justicia y Descentralización al Instituto técnico Luz del valle, Macuelizo Santa Bárbara, y alcaldía de las Vegas Santa Bárbara.

**Donaciones recibidas**

- Instituto Nacional de Conservación y Desarrollo Forestal donación de equipo de Organismo Kredistantal Fur Wiederaufbau (Gobierno Alemán)

- Poder Judicial, donación del programa EUROJUSTICIA, Organismo Comunidad Económica Europea - Convenio de Financiamiento de Donación N° LA/2013/023-720 entre el Gobierno de la Republica de Honduras y la Unión Europea.

### Reclasificaciones

- Secretaría de Recursos Naturales y Ambiente, reclasificación de Objetos de Gasto de Bienes que fueron comprados como Equipo de Oficina y pertenecen al grupo de gastos de consumo, reclasificación por afectación errónea al momento de ejecutar el gasto entre Cuentas Contables de Propiedad Planta y Equipo Reclasificación de gerencias administrativas.
- Servicio de Administración de Rentas reclasificación de gerencias administrativas por traslado de bienes en el Subsistema de Bienes Nacionales de gerencia administrativa 2 a gerencia administrativa 1.
- Secretaría de Trabajo y Seguridad Social reclasificación por afectación errónea al momento de ejecutar el gasto entre Cuentas Contables de Propiedad Planta y Equipo

### NOTA 23

#### 1242 Equipos Médicos y Sanitarios

El Saldo refleja el valor del equipo médico y sanitario.

Código	Descripción	Activos al 31/12/2019	Inversión en Activos Nuevos	Baja o venta de Activos	Donaciones de Activos Recibidas	Reclasificaciones		Activos al 31/12/2020
						Debe	Haber	
12421	Equipos Médicos y Sanitarios	3,813,154,661.55	365,721,794.19	1,582.00	58,080.07	18,372,513.54	18,214,196.72	4,179,091,270.63
<b>Totales</b>		<b>3,813,154,661.55</b>	<b>365,721,794.19</b>	<b>1,582.00</b>	<b>58,080.07</b>	<b>18,372,513.54</b>	<b>18,214,196.72</b>	<b>4,179,091,270.63</b>

Las variaciones se deben a:

**Inversión en Activos Nuevos:**

- Inversión Estratégica de Honduras (INVEST-H), en el marco del proyecto de respuesta a emergencia COVID-19.
- Instituto Nacional Penitenciario fondos para compra de equipo médico e instrumental, equipos medico hospitalarios, para los centros penitenciarios a nivel nacional, por emergencia de COVID-19.
- Secretaría de Salud compra de equipo médico, sanitario, hospitalario e instrumental, equipo de cadena de frio.
- Secretaría de Defensa por adquisición de equipo médico y médico quirúrgico mayor para el Hospital Militar.

**Baja o Venta de Activos:**

- La Secretaría de Gobernación donó como material didáctico al Instituto Técnico Luz del Valle, Macuelizo, Santa Bárbara, mediante Resolución No. DNBE-DE-128-2020, de fecha 04 de diciembre del 2020. emitida por la Dirección Nacional de Bienes del Estado.

**Donaciones recibidas:**

- Fideicomiso del Registro Vehicular adquisición de termómetros, biombos clínicos, mesas de examinación, para el Instituto de la Propiedad.

**Reclasificaciones por:**

- Afectación errónea al momento de ejecutar el Gasto entre Cuentas Contables de Propiedad Planta y Equipo.

- Incorporaciones en el Subsistema de Administración de Bienes Nacionales, de gestiones anteriores, no registrados en el Módulo Contable oportunamente.
- Reclasificación de Saldos Contables, por cambios institucionales dentro de la administración central, como ser Dirección Nacional del Programa Ciudad Mujer y Administración Aduanera de Honduras.

## NOTA 24

### 1243 Equipos Educativos y Recreativos

El Saldo refleja el valor del equipo de equipos educativos y recreativos.

Código	Descripción	Activos 31/12/2019	Inversión en Activos Nuevos	Baja o venta de Activos	Donaciones de Activos Recibidas	Reclasificaciones		Activos 31/12/2020
						Debe	Haber	
12431	Equipos Educativos y Recreativos	1,670,202,878.86	11,870,035.46	430,489.44	0.00	285,977.63	147,079.88	1,681,781,322.63
<b>Totales</b>		<b>1,670,202,878.86</b>	<b>11,870,035.46</b>	<b>430,489.44</b>	<b>0.00</b>	<b>285,977.63</b>	<b>147,079.88</b>	<b>1,681,781,322.63</b>

Las variaciones se deben a:

#### Inversión en Activos Nuevos:

- Secretaría de Desarrollo e Inclusión Social adquisición de mobiliario para centros de educación básica.
- Secretaría de Educación, compra de equipo para centros educativos en los departamentos de Atlántida, Colon, Comayagua, Choluteca, El Paraíso, Olancho y Santa Bárbara.

### Baja de Bienes:

- Dirección Ejecutiva de Cultura, Artes y Deportes, por donaciones de equipo a centros educativos.
- Secretaría de Gobernación, Justicia y Descentralización, donación de equipo a Instituto Técnico Luz del Valle Macuellizo Santa Bárbara.

### Reclasificaciones:

- Afectación errónea al momento de ejecutar el gasto entre Cuentas Contables de Propiedad Planta y Equipo como ser Servicio Nacional de Sanidad e Inocuidad Agroalimentaria y Secretaría de Recursos Naturales y Ambiente (MI AMBIENTE).

## NOTA 25

### 1244 Equipos de Transporte

El Saldo refleja el valor del Equipo de Transporte

Código	Descripción	Activos al 31/12/2019	Inversión en Activos Nuevos	Baja o venta de Activos	Donaciones de Activos Recibidas	Reclasificaciones		Activos al 31/12/2020
						Debe	Haber	
12441	Equipos de Transporte	6,271,613,102.08	198,716,528.69	937,936.85	496,467.29	87,558,937.69	28,097,326.75	6,529,349,772.15
<b>Totales</b>		<b>6,271,613,102.08</b>	<b>198,716,528.69</b>	<b>937,936.85</b>	<b>496,467.29</b>	<b>87,558,937.69</b>	<b>28,097,326.75</b>	<b>6,529,349,772.15</b>

Las variaciones se deben a:

### Inversión en Activos Nuevos:

- Comisión Reguladora de Energía Eléctrica, vehículos pick up, marca Nissan.
- Fondo Hondureño de Inversión Social, adquisición de bus, para el programa.
- Secretaría de Energía, vehículos pick up, marca Nissan.

- Gabinete de Prevención, bienes capitalizables para las diferentes fuerzas nacionales de seguridad y el gabinete.
- Consejo Nacional Electoral, fondo de bienes capitalizables.
- Comisión Permanente de Contingencias, adquisición de vehículos marca Chevrolet.
- Secretaría de Salud, compra de motores para lanchas, vehículos y motocicleta.
- Secretaría de Defensa, equipo de transporte terrestre.

#### **Baja o Venta de Activos:**

- Descargo definitivo de un vehículo tipo pick up y motocicleta, según Resolución No. D.N.B.E.-DE-020-2020 de fecha 09 de diciembre 2020, emitida por la Dirección Nacional de Bienes del Estado, y por subasta de equipo de transporte según Resolución No. D.N.B.E.-DE-023-2020 de fecha 07 de diciembre del 2020, emitida por la Dirección Nacional de Bienes del Estado, de la Secretaría de Agricultura y Ganadería.
- La Secretaría de Gobernación donó como material didáctico al Instituto Técnico Luz del Valle, Macuelizo, Santa Bárbara, mediante Resolución No. DNBE-DE-128-2020, de fecha 04 de diciembre del 2020. emitida por la Dirección Nacional de Bienes del Estado.

#### **Donaciones recibidas:**

- Vehículo turismo, marca Hyundai, a la Secretaría de Defensa por la Asociación de esposas de oficiales de las Fuerzas Armadas de Honduras, FAH.
- Vehículo turismo, marca Nissan donado por la Cooperación Alemana de Desarrollo a la Secretaría de Energía.

### Reclasificaciones por:

- Afectación errónea al momento de ejecutar el Gasto entre Cuentas Contables de Propiedad Planta y Equipo, por tratarse de mantenimiento de equipo de transporte de la Secretaría de Recursos Naturales y Ambiente (MI AMBIENTE+), compra de brazo hidráulico de la Secretaría de Desarrollo Económico.
- Afectación a las cuentas contables de Propiedad, Planta y Equipo por incorporaciones en el Subsistema de Administración de Bienes Nacionales, de gestiones anteriores, y no registrados en el Módulo Contable de la Dirección de Ciencia y Tecnología Agropecuaria (DICTA), Servicio Nacional de Sanidad e Inocuidad Agroalimentaria (SENASA), al Registro Nacional de las Personas, Secretaría de Desarrollo Económico y Secretaría de Gobernación, Justicia y Descentralización.
- Por cambios institucionales dentro de la administración central, como ser Dirección Nacional del Programa Ciudad Mujer y Administración Aduanera de Honduras.

### NOTA 26

#### 1245 Equipo de Producción

El Saldo refleja el valor del Equipo de: Equipos de Producción.

Código	Descripción	Activos 31/12/2019	Inversión en Activos Nuevos	Baja o venta de Activos	Donaciones de Activos Recibidas	Reclasificaciones		Activos 31/12/2020
						Debe	Haber	
12451	Equipos de Producción	2,202,771,840.78	158,251,729.37	300,776.25	40,714.23	5,251,831.58	37,062,583.28	2,328,952,756.43
<b>Totales</b>		<b>2,202,771,840.78</b>	<b>158,251,729.37</b>	<b>300,776.25</b>	<b>40,714.23</b>	<b>5,251,831.58</b>	<b>37,062,583.28</b>	<b>2,328,952,756.43</b>

Las variaciones se deben a:

**Inversión en activos nuevos:**

- Secretaría de Agricultura y Ganadería, compra de suministro de unidades de riego para proyecto del Aguan.
- Comisión Permanente de Contingencias, Adquisición de Parque solar en oficinas de COPECO Central del Proceso Licitación Pública Nacional PGRD-03-LPN-B-2019.
- Instituto Nacional Penitenciario, compra de equipo para los diferentes centros penitenciarios a nivel nacional.
- Servicio de Administración de Rentas, adquisición de sistemas de protección y monitoreo de la infraestructura tecnológica de los centros de datos del SAR" según Contrato SAR-DNAF-034-2019 y Memorando SAR-DNAF-JDA-1221-2020.

**Baja de Bienes por:**

- Secretaría de Gobernación, Justicia y Descentralización baja de activos por donación Instituto Técnico Luz del Valle, Macuelizo Santa Bárbara.

**Donaciones recibidas:**

- Secretaría de Gobernación, Justicia y Descentralización, recibida de la Agencia de Cooperación Internacional del Japón (JICA)
- Secretaría de Agricultura y Ganadería del bono de solidaridad productiva.

**Reclasificaciones por:**

- por afectación errónea al momento de ejecutar el gasto entre Cuentas Contables de Propiedad Planta y Equipo de las Instituciones Servicio Nacional de Sanidad e Inocuidad Agroalimentaria y Secretaría de Recursos Naturales y Ambiente (MI AMBIENTE+)



## NOTA 27

### 1246 Equipos de Comunicación

El Saldo refleja el valor del equipo de equipos de comunicación.

Código	Descripción	Activos 31/12/2019	Inversión en Activos Nuevos	Baja o venta de Activos	Donaciones de Activos Recibidas	Reclasificaciones		Activos 31/12/2020
						Debe	Haber	
12461	Equipos de Comunicaciones	2,016,438,681.31	23,945,786.18	1,552,868.48	501,417.79	8,109,475.90	17,245,391.28	2,030,197,101.42
<b>Totales</b>		<b>2,016,438,681.31</b>	<b>23,945,786.18</b>	<b>1,552,868.48</b>	<b>501,417.79</b>	<b>8,109,475.90</b>	<b>17,245,391.28</b>	<b>2,030,197,101.42</b>

Las variaciones se deben a:

#### Inversión en Activos Nuevos:

- Comisión Permanente de Contingencias, compra de radios portátiles, para fortalecimiento de la unidad de comunicaciones.
- Instituto Nacional de Conservación y Desarrollo Forestal, compras de equipo con fondos externos.
- Gabinete de Prevención, Seguridad y Defensa, compras para las fuerzas nacionales de seguridad y defensa.
- Secretaría de Finanzas, compra de equipo para geolocalización y comunicaciones para el Instituto de Conservación Forestal, cámaras fotográficas, teléfono móvil.
- Instituto Hondureño de Transporte Terrestre, compra de Suministro de Equipo de Red para la Escuela Nacional de Transporte Terrestre.
- Servicio Nacional de Sanidad e Inocuidad Agroalimentaria, compra de cámaras de vigilancia.
- Cuenta del Desafío del Milenio-Honduras, compra de proyectores, teléfonos, cámaras digitales, navegadoras de mano con GPS.

- Registro de gastos efectuados para adquisición de equipo de comunicaciones por diferentes Fideicomisos como ser: Fideicomiso Registro Vehicular (BANADESA) Sistema de la Administración de la Propiedad de la Republica de Honduras (BANADESA) Fideicomiso de la Marina Mercante.
- Servicio de Administración de Rentas, compra de Routers, cámaras de seguridad
- Comisión Administradora Zona Libre Turística Islas de la Bahía, compra de sonda multiparamétrica.
- Gabinete de Prevención, Seguridad y Defensa, compra de bienes para el uso en las diferentes fuerzas nacionales de seguridad.
- Instituto Nacional Penitenciario, compra de bienes electrodomésticos para los centros penales a nivel nacional
- Tribunal de Justicia Electoral, compra de bienes

#### **Baja de Bienes por:**

- Descargo y Transferencia de Bienes en base a Resoluciones emitidas por la Dirección General de Bienes del Estado

#### **Donaciones recibidas**

- Embajada Americana

#### **Reclasificaciones**

- Afectación errónea del Objeto de gasto corriente siendo lo correcto un objeto de inversión y viceversa y por utilizar el objeto de inversión incorrectamente.

- Afectación errónea al momento de ejecutar el Gasto entre Cuentas Contables de Propiedad Planta y Equipo.
- Reclasificación de Saldos Contables, por cambios institucionales dentro de la administración central.
- Reclasificación a nivel de auxiliar INGAD por traslados o cancelaciones de gerencias de las diferentes instituciones de la administración central.
- Afectación a las cuentas contables de Propiedad, Planta y Equipo por incorporaciones en el Subsistema de Administración de Bienes Nacionales, de gestiones anteriores, y no registrados en el Módulo Contable.

## NOTA 28

### 1247 Equipos de Informática

El Saldo refleja el valor del equipo de informática

Código	Descripción	Activos 31/12/2019	Inversión en Activos Nuevos	Baja o venta de Activos	Donaciones de Activos Recibidas	Reclasificaciones		Activos 31/12/2020
						Debe	Haber	
12471	Equipos de Informática	3,780,470,922.09	167,193,854.62	4,602,732.65	2,394,128.75	53,754,296.56	64,400,437.90	3,934,810,031.47
<b>Totales</b>		<b>3,780,470,922.09</b>	<b>167,193,854.62</b>	<b>4,602,732.65</b>	<b>2,394,128.75</b>	<b>53,754,296.56</b>	<b>64,400,437.90</b>	<b>3,934,810,031.47</b>

La variación se debe a:

### Inversión en Activos Nuevos:

- La Secretaría de Finanzas por compra de Software para el fortalecimiento del SIGMOF, adquisición de escáner, computadoras, Tablet.
- El Instituto Hondureño de Transporte Terrestre, realizó compra de laptops, monitores, impresoras y otros, comprados con fondos del proyecto FINA-2.

- La Secretaría de Agricultura y Ganadería adquirió equipo para el programa de Desarrollo Agrícola bajo riego.
- La Secretaría de Recursos Naturales y Ambiente realizó la compra de computadoras, discos duros, impresoras, escáner entre otros.
- La Comisión Reguladora de Energía Eléctrica realizó pagos por la adquisición de equipo informático especializado (computadoras, laptops, unidades de almacenamiento).
- Adquisición por parte de la Secretaría de Desarrollo e Inclusión Social de equipo tecnológico e informático para centros educativos localizados por el proyecto ampliación de cobertura del tercer ciclo de educación básica del Programa Bono Vida Mejor

**Donaciones:**

- Recibidas en equipo de informática a favor de la Secretaría de Educación en años anteriores.
- La Secretaría de Desarrollo Económico recibió donación de FAUCA para el fortalecimiento de la Unidad de Soporto de dicha Secretaría.
- Inversión Estratégica de Honduras, realizó la adquisición de Equipo de cómputo y licencias para el proyecto de COMRURAL y para la Agencia de Regulación Sanitaria.
- El Gabinete de Prevención, Seguridad y Defensa realizó compras de equipo de informática con la finalidad de ser utilizados por las Fuerzas Nacionales de Seguridad.

- El Servicio Nacional de Emprendimiento y Pequeños Negocios realizó compras de Equipo de Informática para equipamiento de la institución y cubrir trabajo de campo.
- Adquisición por parte de la Comisión Permanente de Contingencias de equipo de cómputo y software para fortalecimiento de COPECO central y oficinas regionales.
- El Instituto Nacional Penitenciario realizó compra de equipo de informática para el funcionamiento de los distintos centros a nivel nacional.
- El Instituto Nacional de Migración imputó gastos de funcionamiento, conforme al artículo 219 del Presupuesto General de Ingresos y Egresos 2020.
- El Tribunal de Justicia Electoral realizó la compra de equipo de cómputo e informática amparados en el artículo 219 del Decreto 171-2019.
- La Secretaría de Salud, realizó la compra de equipo de informática para ser distribuido en los distintos centros hospitalarios a nivel nacional.
- La Secretaría de Seguridad adquirió UPS, Mini Proyector, pantallas, Servidores y accesorios complementarios para el centro de Datos e Insumos informáticos de la Subsecretaría de Asuntos Interinstitucionales. Además, con fondos de la Tasa de Seguridad Vial se compró equipo para la renovación de licencias de conducir en línea, entre otros.
- Adquisición de Equipo de Informática por parte de la Secretaría de Defensa con fondos propios obtenidos por la venta de servicios educativos brindados por el Programa 50 Formación y Promoción Universitaria.

### **Baja de Bienes**

- Descargo en base a resoluciones emitidas por la Dirección Nacional de Bienes del Estado correspondiente a gestiones anteriores, elaboradas y aprobadas por las Instituciones de la Administración Central.
- El Fondo Hondureño de Inversión Social, realizó la transferencia de equipo informático a las Municipalidades de San José, La Paz; El Paraíso, Copán; Trujillo, Colón; Duyure, Choluteca; Sensenti, Ocotepeque y San Luis, Santa Bárbara.

### **Reclasificaciones por:**

- Afectación errónea del objeto de gasto corriente siendo lo correcto un objeto de inversión y viceversa y por utilizar el objeto de inversión incorrectamente.
- Afectación errónea al momento de ejecutar el gasto entre cuentas contables de propiedad planta y equipo.
- Reclasificación de saldos contables, por cambios institucionales dentro de la Administración Central.
- Reclasificación a nivel de auxiliar INGAD por traslados o cancelaciones de gerencias de las diferentes instituciones de la Administración Central.
- Afectación a las cuentas contables de propiedad, planta y equipo por incorporaciones en el Subsistema de Administración de Bienes Nacionales, de gestiones anteriores, y no registrados en el módulo contable.
- El proceso de depreciación de activos, según cuadros comparativos de conciliación de saldos entre los módulos de contabilidad y subsistema de Bienes Nacionales a cuentas transitorias con el nombre Bienes por Depreciar con código contable 14000, según resolución N° CGR-014-2018.

## NOTA 29

### 1248 Equipos de Seguridad

El Saldo refleja el valor del equipo de seguridad.

Código	Descripción	Activos al 31/12/2019	Inversión en Activos Nuevos	Baja o venta de Activos	Donaciones de Activos Recibidas	Reclasificaciones		Activos al 31/12/2020
						Debe	Haber	
12481	Equipo de Seguridad	1,179,536,430.07	556,555.00	4,320.00	0.00	61,278.30	246,732.18	1,179,903,211.19
<b>Totales</b>		<b>1,179,536,430.07</b>	<b>556,555.00</b>	<b>4,320.00</b>	<b>0.00</b>	<b>61,278.30</b>	<b>246,732.18</b>	<b>1,179,903,211.19</b>

Las variaciones se deben a:

#### Inversión en Activos Nuevos:

- El Gabinete de Prevención, Seguridad y Defensa, realizó compra de equipo de Seguridad para ser utilizado por las Fuerzas Nacionales de Seguridad

#### Baja de Bienes

- Descargo en base a resoluciones emitidas por la Dirección Nacional de Bienes del Estado y elaboradas y aprobadas por las Instituciones de la Administración Central.

#### Reclasificación

- Afectación errónea del objeto de gasto corriente siendo lo correcto un objeto de inversión y viceversa y por utilizar el objeto de inversión incorrectamente.
- Afectación errónea al momento de ejecutar el gasto entre cuentas contables de propiedad, planta y equipo.
- Reclasificación de saldos contables, por cambios institucionales dentro de la Administración Central.
- Reclasificación a nivel de auxiliar INGAD por traslados o cancelaciones de gerencias de las diferentes instituciones de la Administración Central.

- Afectación a las cuentas contables de propiedad, planta y equipo por incorporaciones en el Subsistema de Administración de Bienes Nacionales, de gestiones anteriores, y no registrados en el Módulo Contable oportunamente.
- Reclasificación de saldos según cuadros comparativos de conciliación entre los módulos de Contabilidad y Subsistema de Bienes Nacionales a cuentas transitorias con el nombre Bienes por Depreciar con código contable 14000, según Resolución No. CGR-014-2018.

### NOTA 30

#### 1249 Equipos de Uso Militar no Bélico

El Saldo refleja el valor del equipo de uso militar no bélico

Código	Descripción	Activos 31/12/2019	Inversión en Nuevos Activos	Baja o Venta de Activos	Donaciones de Activos Recibidas	Reclasificaciones		Activos 31/12/2020
						Debe	Haber	
12491	Equipo de uso Militar no Bélico	1,657,626,672.18	144,464,996.90	0.00	0.00	0.00	8,814,508.00	1,793,277,161.08
<b>Totales</b>		<b>1,657,626,672.18</b>	<b>144,464,996.90</b>	<b>0.00</b>	<b>0.00</b>	<b>0.00</b>	<b>8,814,508.00</b>	<b>1,793,277,161.08</b>

Las variaciones se originan:

#### Inversión en Activos Nuevos:

- El Gabinete de Prevención, Seguridad y Defensa realizó compra de equipo militar para las diferentes Fuerzas Nacionales de Seguridad.
- La Secretaría de Defensa realizó pagos del Proyecto en el Marco del Convenio con el Estado de Israel de una OPV de construcción de un barco según el Decreto Legislativo 139-2016, así como equipamiento militar utilizado en las operaciones de la Fuerza Naval de Honduras.



### Reclasificación:

- Afectación a las cuentas contables de Propiedad, Planta y Equipo por incorporaciones en el Subsistema de Administración de Bienes Nacionales, de gestiones anteriores, y no registrados en el Módulo Contable.
- Afectación errónea del objeto de gasto corriente siendo lo correcto un objeto de inversión y viceversa.

### NOTA 31

#### 1251 Activos Biológicos

El Saldo refleja las existencias valorizadas de bosques mediante estudios técnicos y los montos correspondientes a especies animales destinadas al trabajo, investigaciones científicas y/o reproducción.

Código	Descripción	Activos al 31/12/2019	Inversión en Activos Nuevos	Baja o venta de Activos	Donaciones de Activos Recibidas	Reclasificaciones		Activos al 31/12/2020
						Debe	Haber	
12511	Activos Biológicos	1,800,000.00	0.00	0.00	0.00	0.00	0.00	1,800,000.00
<b>Totales</b>		<b>1,800,000.00</b>	<b>0.00</b>	<b>0.00</b>	<b>0.00</b>	<b>0.00</b>	<b>0.00</b>	<b>1,800,000.00</b>

### NOTA 32

#### 1261 Equipos de Hogar /Alojamiento

El Saldo refleja el valor de Muebles de Hogar, a cargo de las Instituciones.

Código	Descripción	Activos 31/12/2019	Inversión en Activos Nuevos	Baja o venta de Activos	Donaciones de Activos Recibidas	Reclasificaciones		Activos 31/12/2020
						Debe	Haber	
12611	Equipo de Hogar/ Alojamiento	999,155,797.03	17,198,151.19	1,289,472.65	661,811.47	6,840,119.37	5,232,364.77	1,017,334,041.64
<b>Totales</b>		<b>999,155,797.03</b>	<b>17,198,151.19</b>	<b>1,289,472.65</b>	<b>661,811.47</b>	<b>6,840,119.37</b>	<b>5,232,364.77</b>	<b>1,017,334,041.64</b>

Las variaciones se deben a:

**Inversión en Activos Nuevos:**

- Secretaría de Recursos Naturales y Ambiente por compras varias de Equipo de Hogar, como ser Refrigeradoras, Microondas, enfriadores de agua, mesas, licuadoras, extractores de aire, armarios metálicos, aire acondicionado entre otros.
- La Secretaría de Desarrollo Económico realizó el pago de 1279 estufas 2 hornillas de gas LPG, incluyendo el contenedor de gas de 22 libras y su respectivo kit de conexión.
- La Dirección de la Niñez, Adolescencia y Familia registró la compra de estantes de estructura metálicas, armarios, mesas, casilleros, cunas entre otros.
- El Gabinete de Prevención, Seguridad y Defensa adquirió bienes de hogar y alojamiento para ser distribuidas a nivel nacional a las diferentes Fuerzas Nacionales de Seguridad.
- La Secretaría de Salud realizó varias compras de muebles de hogar y alojamiento para suplir las diferentes necesidades de los distintos centros hospitalarios a nivel nacional.
- La Secretaría de Seguridad realizó compras varias de equipo de hogar y alojamiento, con recursos propios y fondos provenientes del Fideicomiso del Consejo de Seguridad Vial.
- La Comisión Permanente de Contingencias realizó compras de camas, colchones para suplir necesidades de la Sala de Atención de Pacientes por COVID19, en la Escuela de Enfermería del Hospital del Sur, así como a nivel Nacional, considerando lo dispuesto mediante Decreto Ejecutivo No. PCM-005-2020.

- El Instituto Nacional Penitenciario realizó la compra de equipos varios para atender la emergencia de COVID-19 entre los privados de libertad a nivel nacional.

### **Baja o Venta de Activos**

- Descargos en base a Resoluciones emitidas por la Dirección Nacional de Bienes del Estado en gestión 2020 y registradas por las Instituciones responsables de los Bienes, entre ellas la Secretaría de Gobernación Justicia y Descentralización que realizó donaciones a diferentes instituciones educativas a nivel nacional.

### **Donaciones Recibidas.**

- La Secretaría de Desarrollo Económico recibió muebles de hogar y cocina para la oficina de impresión y venta del Formulario Único Centroamericano (FAUCA).
- La Secretaría de Derechos Humanos recibió equipos varios de hogar y alojamiento, adquiridos con los fondos del fideicomiso Tasa de Seguridad Poblacional y mobiliario de la Comisión Interinstitucional contra la Explotación Sexual, Comercial y Trata de Personas.

### **Reclasificaciones por:**

- Afectación errónea al momento de ejecutar el gasto entre cuentas contables de Propiedad, Planta y Equipo.
- Reclasificación de saldos contables, por cambios institucionales dentro de la Administración Central.
- Reclasificación a nivel de auxiliar INGAD por traslados o cancelaciones de gerencias de las diferentes instituciones de la Administración Central.
- Afectación las cuentas contables de Propiedad, Planta y Equipo por incorporaciones en el Subsistema de Administración de Bienes Nacionales, de gestiones anteriores, y no registrados en el Módulo Contable

## NOTA 33

### 1262 Libros, Revistas y Otros Coleccionables

El Saldo refleja el valor de Libros y revistas y otros coleccionables cargo de las Instituciones

Código	Descripción	Activos 31/12/2019	Inversión en Activos Nuevos	Baja o venta de Activos	Donaciones de Activos Recibidas	Reclasificaciones		Activos 31/12/2020
						Debe	Haber	
12621	Libros Revistas otros Coleccionables	35,414,478.94	444,700.00	1,174,734.80	28,576.00	0.00	498,081.86	34,214,938.28
<b>Totales</b>		<b>35,414,478.94</b>	<b>444,700.00</b>	<b>1,174,734.80</b>	<b>28,576.00</b>	<b>0.00</b>	<b>498,081.86</b>	<b>34,214,938.28</b>

Las variaciones se deben a:

#### Inversión en activos nuevos

- Tribunal de Justicia Electoral por el pago por la adquisición de Libros, Revistas y otros coleccionables amparados bajo el artículo No.219 del Decreto 171-2019.
- Secretaría de Defensa por pago correspondiente a la quinta cuota otorgada en concepto de recursos propios captadas por la venta de servicios educativos, brindados por el programa No.50 “Formación y promoción Universitaria”, Unidad Ejecutora No.17, Universidad de Defensa Nacional.

#### Descargo y Baja de Bienes:

- Descargos en base a Resoluciones emitidas por la Dirección Nacional de Bienes del Estado y registradas por las Instituciones responsables de los Bienes. Durante el 2020, la Dirección Ejecutiva de Cultura, Artes y Deportes descargo de su inventario varios ejemplares ya que fueron adquiridos con la finalidad de ser donados a diferentes instituciones educativas.

#### Donaciones:

- Recibidas y registradas por la Secretaría de Educación, y que corresponden a años anteriores y los bienes están registrados en el Módulo de Bienes Nacionales.

## Reclasificaciones

- Afectación errónea al momento de ejecutar el gasto entre cuentas contables de Propiedad Planta y Equipo.
- Reclasificación de saldos contables, por cambios institucionales dentro de la Administración Central.
- Reclasificación a nivel de auxiliar INGAD por traslados o cancelaciones de gerencias de las diferentes instituciones de la Administración Central.
- Afectación a las cuentas contables de Propiedad, Planta y Equipo por incorporaciones en el Subsistema de Administración de Bienes Nacionales, de gestiones anteriores, y no registrados en el Módulo Contable.
- Reclasificación de saldos según cuadros comparativos de conciliación entre los módulos de Contabilidad y Bienes a cuentas transitorias con el nombre Bienes por Depreciar con código contable 14000, según Resolución N° CGR-014-2018.

## NOTA 34

### 1265 Herramientas Mayores

El Saldo refleja el valor de las herramientas mayores a cargo de las Instituciones.

Código	Descripción	Activos al 31/12/2019	Inversión en Activos Nuevos	Baja o venta de Activos	Donaciones de Activos Recibidas	Reclasificaciones		Activos al 31/12/2020
						Debe	Haber	
12651	Herramientas Mayores	90,832,410.95	2,731,350.22	0.00	8,625.00	491,479.61	2,086,783.37	91,977,082.41
<b>Totales</b>		<b>90,832,410.95</b>	<b>2,731,350.22</b>	<b>0.00</b>	<b>8,625.00</b>	<b>491,479.61</b>	<b>2,086,783.37</b>	<b>91,977,082.41</b>

Las variaciones se deben a:

### **Inversión en Activos Nuevos:**

- Secretaría de Finanzas compra de herramientas.
- Secretaría de Recursos Naturales y Ambiente (MI AMBIENTE+) compras de Cargador de batería con arrancador, mesa de necropsia, y escalera de aluminio.
- Secretaría de Salud compra de bomba de succión trifásica de 2 pies de 1 ½, taladros pequeños con rota martillo, lijadora, soplete, sierra eléctrica pequeña.
- Agencia de Regulación Sanitaria compra de escalera, maquina pulidora, taladro inalámbrico.
- Secretaría de Seguridad compra de bombas de agua.
- Agencia Estratégica de Proyectos Productivos, Ambientales y Sociales de Honduras compra de herramientas.

### **Donaciones recibidas:**

- Fideicomiso Registro Vehicular al Instituto de la Propiedad.

### **Reclasificaciones por:**

- Afectación errónea al momento de ejecutar el Gasto entre Cuentas Contables de Propiedad Planta y Equipo como ser básculas, aires acondicionados, y licuadora eléctrica registradas como herramientas mayores, de la Comisión Administradora Zona Libre Turística Islas de la Bahía, ZOLITUR; Soldadora Eléctrica de varilla, repuestos para bombas, cortadoras de grama, bomba dosificadora, debiéndose registrar en obras hidráulicas y en Equipo de Producción de la Secretaría de Recursos Naturales y Ambiente (MI AMBIENTE+); Compresor, maquina pulidora y etiquetadora debiéndose registrar en Equipo de Producción de la Secretaría de Desarrollo Económico; Motoguadañas registradas como herramientas mayores y en el módulo de bienes se registran en Equipo de Producción.

- Afectación a las cuentas contables de Propiedad, Planta y Equipo por incorporaciones en el Subsistema de Administración de Bienes Nacionales, de gestiones anteriores, y no registrados en el Módulo Contable como ser Escalera del Programa Nacional de Prevención Rehabilitación y Reinserción Social, escaleras metálicas de la Secretaría de Defensa.
- Reclasificación de Saldos Contables, por cambios institucionales dentro de la administración central como la Institución Administración Aduanera de Honduras.

## NOTA 35

### 1266 Equipo para Laboratorio No Médico

El Saldo refleja el valor de Equipo para Laboratorio No Medico a cargo de las Instituciones.

Código	Descripción	Activos al 31/12/2019	Inversión en Activos Nuevos	Baja o venta de Activos	Donaciones de Activos Recibidas	Reclasificaciones		Activos al 31/12/2020
						Debe	Haber	
12661	Equipo para Laboratorio No Médico	3,028,214.47	260,517.00	0.00	0.00	730,000.00	953,186.24	3,065,545.23
<b>Totales</b>		<b>3,028,214.47</b>	<b>260,517.00</b>	<b>0.00</b>	<b>0.00</b>	<b>730,000.00</b>	<b>953,186.24</b>	<b>3,065,545.23</b>

Las variaciones se deben a:

### Inversión en Activos Nuevos:

- Secretaría de Agricultura y Ganadería realizo una compra de estaciones meteorológicas.

### Reclasificaciones:

- Afectación errónea al momento de ejecutar el Gasto entre Cuentas Contables de Propiedad Planta y Equipo como ser Secretaría de Recursos Naturales y Ambiente (MI AMBIENTE+), por tratarse de químicos consumibles utilizados para efectuar pruebas de laboratorio de potabilización del agua del sistema de funcionamiento de la Represa Jose Cecilio del Valle; Adquisición de máquina laser para eliminación de

tatuajes al momento de catalogarse se afectó la cuenta contable de Equipo para laboratorio no médico del Programa Nacional de Prevención Rehabilitación y Reinserción Social.

## NOTA 36

### 1271 Aeropuertos

El Saldo refleja el valor de Aeropuertos que son los Bienes de Uso Público, como ser de Choluteca, Tela Atlántida, Trujillo Colon, Gracias A Dios (Brus Laguna, Cuanquira), Pista del Aguacate Catacamas, Base de la Fuerza Aérea de Honduras.

Código	Descripción	Activos al 31/12/2019	Inversión en Activos Nuevos	Capitalización de Activos	Donaciones de Activos Recibidas	Reclasificaciones		Activos al 31/12/2020
						Debe	Haber	
12711	Aeropuertos	33,911,336.88	0.00	0.00	0.00	0.00	0.00	33,911,336.88
<b>Totales</b>		<b>33,911,336.88</b>	<b>0.00</b>	<b>0.00</b>	<b>0.00</b>	<b>0.00</b>	<b>0.00</b>	<b>33,911,336.88</b>

## NOTA 37

### 1272 Obras Urbanísticas

El Saldo refleja el valor de Obras Urbanísticas que son los Bienes de Uso Público, como ser: Construcción y mejora de obras de carácter comunal destinados a urbanización y embellecimiento que contribuyan al ornato de la ciudad en parques, plazas y jardines, plantaciones de áreas verdes, construcción de monumentos y estatuas, construcción de campos de fútbol, pistas de atletismo, parques infantiles, museos, tribunas de teatro, zoológicos, restauración de edificios y obras coloniales.

Código	Descripción	Activos al 31/12/2019	Inversión en Activos Nuevos	Capitalización de Activos	Donaciones de Activos Recibidas	Reclasificaciones		Activos al 31/12/2020
						Debe	Haber	
12721	Obras Urbanísticas	1,706,450,293.20	0.00	0.00	0.00	398,147.05	0.00	1,706,848,440.25
<b>Totales</b>		<b>1,706,450,293.20</b>	<b>0.00</b>	<b>0.00</b>	<b>0.00</b>	<b>398,147.05</b>	<b>0.00</b>	<b>1,706,848,440.25</b>

Las variaciones se deben a reclasificación de la compra de accesorios para las plantas de



potabilización y Tratamiento de agua de la represa José Cecilio del Valle de Nacaome ya que inicialmente se afectó la cuenta Equipo de producción.

## NOTA 38

### 1273 Obras Hidráulicas

El Saldo refleja el valor de Obras Hidráulicas que son los Bienes de Uso Público, como ser: Obras hidráulicas y sanitarias, Construcción y mejora de obras destinadas a la utilización y desperdicio de agua, fines de riego o para alimentación de embalses incluyendo la toma de aguas subterráneas construcción de embalses; obras construidas en las zonas de riego, como canales, drenajes; saneamiento de tierras, obras de control de inundaciones, de drenajes y mejoramiento destinadas al saneamiento de tierras con fines de regadío, sanitarias o fines múltiples, obras de canalización de ríos o quebradas, diques, espolones, alcantarillado, obras para drenar las aguas negras y pluviales, incluyendo su posible tratamiento, incluyendo las obras de depuración, reserva, bombeo y distribución; obras como lagunas para abrevaderos, pozos artesianos, lagunas para cría etc.

Código	Descripción	Activos al 31/12/2019	Inversión en Activos Nuevos	Baja o venta de Activos	Donaciones de Activos Recibidas	Reclasificaciones		Activos al 31/12/2020
						Debe	Haber	
12731	Obras Hidráulicas	382,885,204.57	0.00	0.00	0.00	1,794,933.39	0.00	384,680,137.96
<b>Totales</b>		<b>382,885,204.57</b>	<b>0.00</b>	<b>0.00</b>	<b>0.00</b>	<b>1,391,365.11</b>	<b>0.00</b>	<b>384,680,137.96</b>

Las variaciones se deben a reclasificación a la Cuenta Contable 12731 Obras Hidráulicas por corresponder a los accesorios para las plantas de potabilización y Tratamiento de agua de la represa José Cecilio del Valle de Nacaome ya que inicialmente se afectó la cuenta Equipo de producción.

## NOTA 39

### 1274 Carreteras, Calles y Puentes

El Saldo refleja el valor de carreteras calles y puentes que son los bienes de uso público.

Código	Descripción	Activos al 31/12/2019	Inversión en Activos Nuevos	Capitalización de Activos	Donaciones de Activos Recibidas	Reclasificaciones		Activos al 31/12/2020
						Debe	Haber	
12741	Carreteras, Calles y Puentes	13,634,837,075.05	0.00	0.00	0.00	0.00	0.00	13,634,837,075.05
<b>Totales</b>		<b>13,634,837,075.05</b>	<b>0.00</b>	<b>0.00</b>	<b>0.00</b>	<b>0.00</b>	<b>0.00</b>	<b>13,634,837,075.05</b>

#### NOTA 40

##### 1281 Construcciones de Bienes de Dominio Privado

El Saldo refleja el valor de las Construcciones de Bienes de Dominio Privado que son los Bienes de Uso Privado como ser: Construcción y mejora de edificios con destino a la vivienda; edificios para oficinas públicas, edificios y locales para escuelas, edificios y casas de habitación, Construcción y mejora de obras orientadas a la generación transmisión y distribución de energía, distribución de telecomunicación alámbrica e inalámbrica, de aeropuertos y helipuertos.

Código	Descripción	Activos al 31/12/2019	Inversión en Activos Nuevos	Capitalización de Activos	Donaciones de Activos Recibidas	Reclasificaciones		Activos al 31/12/2020
						Debe	Haber	
12811	Construcciones de Bienes de Dominio Privado	29,149,899,754.27	1,891,962,805.99	37,961,947.64	0.00	1,989,094.00	0.00	31,005,889,706.62
12812	Supervisión de Construcciones y Mejoras de Bienes de Dominio Privado	161,677,634.56	0.00	0.00	0.00	0.00	0.00	161,677,634.56
<b>Totales</b>		<b>29,311,577,388.83</b>	<b>1,891,962,805.99</b>	<b>37,961,947.64</b>	<b>0.00</b>	<b>1,989,094.00</b>	<b>0.00</b>	<b>31,167,567,341.18</b>

Las variaciones se deben a:

##### Inversión en Activos Nuevos.

- Proyecto fortalecimiento de la Infraestructura Comunitaria en los municipios de San Marcos de Colon, Choluteca, Orocuina, El Triunfo, El Corpus, Yusguare y Namasigue, departamento de Choluteca.

- Reparación Centro Básico Francisco Morazán y Jardín de Niños Carlos Emérito Portillo #1 Y #2 del Departamento de Ocotepeque.
- Construcción de establecimiento de tienda de insumos agropecuarios de la Aldea el Pinal, San José, Gracias, Lempira, Intibucá.
- Construcción de local, materiales para tostaduría y cultivo de café" comunidad los mangos, municipio de Yamaranguila, departamento de Intibucá.
- Obras realizadas en los laboratorios de Tocoa, Choluteca, Danlí y San Pedro Sula, Comayagua, la Ceiba, Santa Rosa de Copan Olanchito.
- Construcción Escuela de música Mejicapa.
- Construcción del nuevo bloque Materno Infantil del Hospital Regional de Occidente.
- Construcción Plaza Turística de Artesanos el Porvenir.
- Construcción de Obras Complementarias Plaza del Bosque de Calanterique.
- Construcción de Edificio Capacitaciones TSC.
- Estacionamiento de Vehículos del Proyecto Comrural, Situado en la Colonia la Estancia.
- Construcción y supervisión, financiamiento operación y mantenimiento de aeropuerto internacional de Palmerola.
- Proyecto de Construcción del Edificio de la Biblioteca de la Universidad de Defensa de Honduras.

- Segunda Etapa de la Construcción del Edificio del Registro Nacional de las Personas de San Pedro de Zacapa.
- Construcción Plaza Turística los Artesanos el Porvenir Siguatepeque.

#### Capitalización de Activos.

- Capitalización de Proyecto de la Construcción de Bodega del Almacenamiento General, Techado para Estacionamiento de Instituto Hondureño de Geología y Minas (INHGEOMIN).
- Capitalización de Proyecto de la Construcción del Edificio Pedagógico de la Universidad de Defensa de Honduras.

#### Reclasificaciones.

- Operación errónea al momento de ejecutar el gasto entre cuentas contables de propiedad planta y equipo.

#### NOTA 41

##### 1282 Construcciones de Bienes de Dominio Público

El Saldo refleja el valor de las Construcciones de Bienes de Dominio Público como ser: Construcción y mejoras de carreteras, túneles y sus obras anexas; pavimentación de carreteras, mejoramiento de curvas, cambios de ruta y pendientes mal localizadas, ventilación y alumbrado de túneles, construcción y reconstrucción de puentes, y construcción de caminos vecinales incluye el cercado de las vías de comunicación.

Código	Descripción	Activos al 31/12/2019	Inversión en Activos Nuevos	Capitalización de Activos	Donaciones de Activos Recibidas	Reclasificaciones		Activos al 31/12/2020
						Debe	Haber	
12821	Construcciones de Bienes de Dominio Publico	64,483,991,292.42	4,273,208,204.32	1,211,852,706.00	0.00	178,990,760.18	354,733.95	67,723,982,816.97

12822	Supervisión de Construcciones y Mejoras de Bienes de Dominio Público	3,449,796,455.19	0.00	0.00	0.00	0.00	0.00	3,449,796,455.19
<b>Totales</b>		<b>67,933,787,747.61</b>	<b>4,273,208,204.32</b>	<b>1,211,852,706.00</b>	<b>0.00</b>	<b>178,990,760.18</b>	<b>354,733.95</b>	<b>71,173,779,272.16</b>

Las variaciones se deben a:

### **Inversión en Activos Nuevos.**

- Construcción y Pavimentación con Concreto Hidráulico en calle principal de barrio las palmas Departamento de Colon, en barrio el centro Departamento de Yoro; en calle de Acceso a la Aldea Playa Blanca en el Municipio de Amapola; Departamento de Valle; en barrio los Emilios Municipio de Santa Bárbara; en el Tramo Cañaveral - Rio Lindo – Caracol; en la Calle Hacia Centro Básico Estados Unidos en el Barrio el Carmen, Municipio de Siguatepeque; en la Avenida Municipal Barrio el Centro Municipio de San Juan, Departamento de Intibucá.
- Construcción de Caja Puente, Barrio la Merced Casco Urbano, Municipio de Jesús de Otoro, y Supervisión Mejoramiento y Rehabilitación con Material Selecto del Tramo Camasca - Puente Sobre Rio Guarajambala en el Depto. de Intibucá.
- Construcción a (4) Carriles del Bulevar de Comayagua, Etapa II: Estación- Hacia Desvió de Ajuterique Localizado en la Ciudad de Comayagua.
- Construcción de las Obras del Proyecto de Rehabilitación de la Carretera de Occidente Ubicada en el Departamento de Copán, Honduras, Ca." Lote No.3: los Ranchos - el Florido.
- Supervisión de la Pavimentación con Concreto Hidráulico de Calle en Barrio San Pedro de Tutule Municipio de San Pedro de Tutule Depto de la Paz.

- Pavimentación con Concreto Hidráulico de Calle en el Barrio el Centro Inicia en Supermercado de Oriente Hasta la Terminal de Buses en el Municipio de Teupasenti Depto de el Paraíso.
- Emergencia de los Proy, de los Sigüientes Sectores 1.- Carretera Sulaco-Yoro N43 2.- Sector el Jaral Caja Puente 3.- Sector Rio Arriba Puente Todos en el Municipio de Sulaco 4.- Sector las Vegas Puente y Habilitación de Paso en el Municipio de Victoria 5.- Sector - Yorito - Vallecillo 6.- Sector Pacayal, 7.- Sector Santa Marta 8.- Sector Luguigui en el Municipio de Yorito, 1.- Chancaya-Subirana 2.- Yorojocon, 1.- Tramo Carretero Santa Rita - El Progreso 2.- Ca-13 Santa Rita - Toyos, Urraco - Batan, en el Municipio de el Progreso 3.- las Lajas - Pata Gallina, en el Municipio de Victoria Depto de Yoro. Todos en el Depto de Yoro.
- Construcción con Concreto Hidráulico de Tramo en la Calle Principal del Barrio Suyapa. de Calle de La Mondonguera, Barrio e Cementerio, Municipio de Juticalpa, Barrio La Cruz, Municipio De Catacamas, y Rehabilitación de la Carretera que Conduce de Yocón Hasta Montañuelas y del Desvío del Potrero Hacia el Cuabano Municipio, del Yocón Departamento de Olancho.
- Construcción de Caja Puente Ubicada Sobre la Quebrada las Arenitas, Municipio de Concordia, Departamento de Olancho.

#### **Capitalización de Activos.**

- Proyecto Construcción y Pavimentación de la Carretera Catacamas - Rio Tinto, en el Departamento de Olancho.

#### **Reclasificaciones.**

- Operación errónea al momento al momento de ejecutar el gasto entre cuentas contables de propiedad planta y equipo.

## NOTA 42

### 1291 Activos Intangibles

El Saldo refleja el monto total de la adquisición de derechos por el uso de activos de la propiedad industrial, comercial, intelectual, el conocimiento científico y tecnológico, diseños, licencias, concesiones y otros.

Código	Descripción	Activos al 31/12/2019	Inversión en Activos Nuevos	Baja o venta de Activos	Donaciones de Activos Recibidas	Reclasificaciones		Activos al 31/12/2020
						Debe	Haber	
12911	Activos Intangibles	2,108,264,448.20	538,049,272.69	99,571,851.49	301,896.56	68,428,442.81	66,465,109.77	2,549,007,099.00
<b>Totales</b>		<b>2,108,264,448.20</b>	<b>538,049,272.69</b>	<b>99,571,851.49</b>	<b>301,896.56</b>	<b>68,428,442.81</b>	<b>66,465,109.77</b>	<b>2,549,007,099.00</b>

Las variaciones se deben a:

#### Inversión en Activos Nuevos:

- Comisión Reguladora de Energía Eléctrica, adquisición de Licenciamiento de Software, servicios de sistema de correo electrónico institucional, almacenamiento de archivos en la nube, uso de los programas colaborativos de Office (Word, Excel, Power Point, Power Bi), así como la herramienta de comunicación Teams.
- Registro Nacional de las Personas, contrato para la evolución tecnológica del sistema central de identificación nacional, antivirus virtual.
- Tribunal Superior de Cuentas, aplicación informativa para el sistema de declaración jurada.
- Secretaría de Desarrollo e Inclusión Social, Renovación de Licencias, Servicio y Plataforma de envío de mensajes de texto a los participantes del Programa Bono Vida Mejor, adquisición de renovación de garantías de equipos críticos (servidores de respaldo)

- Secretaría de Coordinación General del Gobierno licencias office 365, licencias para el proyecto EUROSAN Occidente, renovaciones de licencias antivirus.
- Gabinete de Prevención, Seguridad y Defensa, bienes capitalizables para las fuerzas nacionales de seguridad y el gabinete.
- Servicio de Administración de Rentas, adquisición y renovación de licencias y soportes informáticos, adquisición de implementación integral de plataformas, Renovación del Soporte para Servidores SUN SPARC T5-2, renovación del servicio de soporte ORACLE.
- Consejo Nacional Electoral, proceso electoral primario 2021, licencias de informática.
- Administración Aduanera de Honduras, renovación PL/SQL (herramienta de desarrollo BD), renovación de soporte de equipo de seguridad perimetral y de aplicación web UTM, renovación soporte de equipo de seguridad de aplicaciones web WAF.
- Comisión Permanente de Contingencias, licencias de antivirus corporativo con protección avanzada.
- Instituto Nacional Penitenciario, compra de licencia de informática.
- Agencia de Regulación Sanitaria, licencia anual para el FORTINET 500E, servicio de dominio y hospedaje de la página WEB de la institución, licencia Amazon, software de monitoreo y respaldo remoto de la red, servidores y aplicaciones, licencias para la plataforma de correos de la institución.
- Secretaría de Seguridad, licenciamiento informativo para el equipo de cómputo asignado a nivel nacional, licencias para Laboratorio de Topografía Forense.



- Secretaría de Defensa, adquisición de programas y licenciamientos UE01.

**Bajas:**

- Activos intangibles ya vencidos, según Política Contable Específica de Activos Intangibles, en el numeral 1.9 “Vida útil de un activo intangible” realizadas por las Instituciones Secretaría de Recursos Naturales y Ambiente (MI AMBIENTE+), Registro Nacional de las Personas, Secretaría de Desarrollo Económico, Instituto de Acceso a la Información Pública, Servicio de Administración de Rentas.

**Donaciones recibidas:**

- Por medio del Fideicomiso Registro Vehicular al Instituto de la Propiedad.
- Fideicomiso del Instituto Hondureño de Transporte Terrestre.

**Reclasificaciones por:**

- Afectación errónea al momento de ejecutar el Gasto entre Cuentas Contables de Propiedad Planta y Equipo de la Secretaría de Trabajo y Seguridad Social, corresponde a Equipo de Informática y no activos intangibles; de la Secretaría de Recursos Naturales y Ambiente (MI AMBIENTE+), por corresponder a bienes de consumo como ser resmas de papel bond y bolígrafos.
- Reclasificación de Saldos Contables, por cambios institucionales dentro de la administración central como ser la Dirección Nacional del Programa Ciudad Mujer y la Administración Aduanera de Honduras.

**NOTA 43**

**1311 Tierras y Terrenos Concesionados**

El Saldo refleja el valor 12 manzanas de terrenos que el Gobierno ha otorgado en concesión ubicado en el Departamento de Comayagua para para la construcción del

Aeropuerto Internacional de Palmerola, según Decreto Ejecutivo 016-2016 y Legislativo No. 71-2016.

Código	Descripción	Activos al 31/12/2019	Inversión en Activos Nuevos	Baja o Venta de Activos	Donaciones de Activos Recibidas	Reclasificaciones		Activos al 31/12/2020
						Debe	Haber	
13111	Tierras y Terrenos Concesionados	12,000.00	0.00	0.00	0.00	0.00	0.00	12,000.00
<b>Totales</b>		<b>12,000.00</b>	<b>0.00</b>	<b>0.00</b>	<b>0.00</b>	<b>0.00</b>	<b>0.00</b>	<b>12,000.00</b>

#### NOTA 44

##### 1351 Aeropuertos en Concesión

El Saldo refleja el valor de los Aeropuertos que el Gobierno ha otorgado en concesión.

Código	Descripción	Activos al 31/12/2019	Inversión en Activos Nuevos	Baja o Venta de Activos	Donaciones de Activos Recibidas	Reclasificaciones		Activos al 31/12/2020
						Debe	Haber	
13511	Aeropuertos en Concesión	1,512,999,743.61	0.00	0.00	0.00	0.00	0.00	1,512,999,743.61
<b>Totales</b>		<b>1,512,999,743.61</b>	<b>0.00</b>	<b>0.00</b>	<b>0.00</b>	<b>0.00</b>	<b>0.00</b>	<b>1,512,999,743.61</b>

Descripción del Activo en Concesión	Nombre del Proyecto	31/12/2020	31/12/2019	Variación
Aeropuertos de Toncontín de Tegucigalpa, Ramón Villeda Morales de San Pedro Sula, Golosón de la Ceiba y Roatán en Islas de la Bahía	Contrato de Concesión Interairport	1,512,999,743.61	1,512,999,743.61	0.00
<b>Totales</b>		<b>1,512,999,743.61</b>	<b>1,512,999,743.61</b>	<b>0.00</b>

La Inversión ejecutada por el Concesionario Interairport S.A, al 31 de diciembre de 2020, es de L. 1, 512, 999,743.61; mediante Decreto Legislativo N° 46-2000 del 30 de junio del año 2000, contrato de concesión que se otorgó por un plazo de veinte años (20) años, con vencimiento el 28 de septiembre de 2020, se le concesionaron los Aeropuertos de:

- Toncontín de Tegucigalpa
- Ramón Villeda Morales de San Pedro Sula,
- Golosón de la Ceiba
- Roatán en Islas de la Bahía

Considerando que el 28 de septiembre 2020, venció el contrato de concesión que se otorgó a la Sociedad Mercantil Interairport S.A ; mediante Decreto Ejecutivo Numero PCM-075-2020 del 07 de Agosto 2020 se le faculta a la Secretaría de Estado en los Despachos de Infraestructura y Servicios Públicos (INSEP) en su condición de Concedente, a la Superintendencia de la Alianza Publico Privado (SAPP) en su condición de Ente Regulador y a la Agencia Hondureña de Aeronáutica Civil (AHAC), actuando como Ente Técnico Regulador para realizar el proceso de reversión contenido en el Contrato de Concesión de los cuatro aeropuertos internacionales del país y que fue aprobado mediante Decreto Legislativo N° 46-2000 del 30 de junio del año 2000, de igual forma se les faculta para realizar el proceso de transición del Aeropuerto Toncontín (Tegucigalpa) a favor de la Concesionaria Palmerola Internacional Airports S.A de C. (PIA).

Mediante Decreto Ejecutivo Número PCM-084-2020 del 29 de agosto 2020, se autorizó al Poder Ejecutivo para que instruyera a la Procuraduría General de la Republica para constituir legalmente una sociedad mercantil anónima, con exclusión de toda participación de capitales privados, que se girara bajo la denominación Empresa Hondureña de Infraestructura y Servicios Aeroportuaria S.A (EHISA) con la gestión, administración y operación de los Aeropuertos Internacionales Golosón (La Ceiba ), Juan Manuel Gálvez (Roatán) y Ramón Villeda Morales (San Pedro Sula), a fin de asegurar la continuidad en las operaciones de los mismos.

#### **NOTA 45**

##### **1354 Carreteras Calles y Puentes en Concesión**

El Saldo refleja el valor de las Carreteras Calles y Puentes que el Gobierno ha otorgado en concesión.

Código	Descripción	Activos al 31/12/2019	Inversión en Activos Nuevos	Baja o Venta de Activos	Donaciones de Activos Recibidas	Reclasificaciones		Activos al 31/12/2020
						Debe	Haber	
13541	Carreteras, Calles y Puentes Concesionados	5,041,764,692.96	152,349,652.14	0.00	0.00	0.00	0.00	5,194,114,345.10
<b>Totales</b>		<b>5,041,764,692.96</b>	<b>152,349,652.14</b>	<b>0.00</b>	<b>0.00</b>	<b>0.00</b>	<b>0.00</b>	<b>5,194,114,345.10</b>

Descripción del Activo en Concesión	Nombre del Proyecto	31/12/2020	31/12/2019	Variación
Carretera Goascorán- Villa de San Antonio y Tegucigalpa-San Pedro Sula- Cortes	Corredor Logístico	3,198,155,504.79	3,193,684,865.37	4,470,639.42
Carretera El Progreso-Tela, San Pedro Sula -El Progreso y La Barca-El Progreso	Corredor Turístico	1,042,384,057.18	1,042,384,057.18	0.00
Red Vial de San Pedro Sula	Siglo XXI	953,574,783.03	805,695,770.31	147,879,012.72
<b>Totales</b>		<b>5,194,114,345.00</b>	<b>5,041,764,692.86</b>	<b>152,349,652.14</b>

Las variaciones se deben a:

- En la subcuenta 1354 Carreteras, Calles y Puentes en Concesión por la Inversiones Ejecutadas por los Concesionarios al 31 de diciembre de 2020, por L. 152,349,652.14 con base en la información remitida por la Superintendencia de Alianzas Público Privadas.

#### Carreteras Calles y Puentes Concesionadas

- Proyecto Corredor Logístico - Carretera Goascorán - Villa de San Antonio y Tegucigalpa-San Pedro Sula- Cortes; mediante Decreto Legislativo N° 204-2012 adjudicado a Concesionaria Vial de Honduras S. A de C. V, con una Inversión Ejecutada al 31 de diciembre de 2020 de L. 3,198,155,504.79
- Proyecto Corredor Turístico. -Carretera El Progreso -Tela, San Pedro Sula - El Progreso y La Barca-El Progreso; mediante Decreto Legislativo No. 204-2012;

adjudicado al concesionario Autopistas del Atlántico, S. A. de C.V. con una Inversión Ejecutada al 30 de junio de 2018 L.1,042,384,057.18.

El Congreso Nacional aprobó “Acuerdo de Terminación Anticipada de Contrato” mediante Decreto Legislativo No. 186-2018, publicado en el diario oficial la Gaceta el 28 de diciembre de 2018, al no poder operar las estaciones de peaje, no es posible contar con los fondos necesarios para la financiación de las obras. La no operación de las estaciones de peaje se debe a la destrucción de estas por los participantes de las manifestaciones sociales que las incendiaron en 2 ocasiones distintas

A los efectos de determinar el monto de la compensación por término anticipado del Contrato de Concesión que se debe pagar al Concesionario en virtud de las Cláusulas 16.5.5 y 16.5.6 del Contrato el Concedente ha Contratado a PricewaterhouseCoopers-Chile. Cabe mencionar que aún no se tiene un cálculo certificado por dicha entidad auditora.

- Red Vial de San Pedro Sula; mediante Decreto Legislativo No. 369-2013; adjudicado al concesionario Consorcio SPS Siglo XXI, con una Inversión Ejecutada al 31 de diciembre de 2020 de L.953,574,783.03

#### NOTA 46

##### 1371 Construcciones en Concesión

El Saldo refleja el valor de las Construcciones que el Gobierno ha concesionado, y está integrado por las Subcuentas:

Código	Descripción	Construcción al 31/12/2019	Inversión en Ejecución	Baja Por Capitalización	Reclasificaciones		Construcción al 31/12/2020
					Debe	Haber	
13711	Construcción de Edificios en Concesión	5,376,443,743.82	62,575,493.28	0.00	0.00	0.00	5,439,019,237.10
13712	Construcción de Aeropuertos en Concesión	2,279,954,717.00	379,467,384.00	0.00	0.00	0.00	2,659,422,101.00
<b>Totales</b>		<b>7,656,398,460.82</b>	<b>442,042,877.28</b>	<b>0.00</b>	<b>0.00</b>	<b>0.00</b>	<b>8,098,441,338.10</b>

Descripción de la Construcción en Concesión	Nombre del Proyecto	31/12/2020	31/12/2019	Variación
Edificio que albergará las Instituciones del Estado	Centro Cívico Gubernamental José Cecilio del Valle	5,439,019,237.10	5,376,443,743.82	62,575,493.28
Aeropuerto Internacional de Palmerola	Diseño Construcción, Financiamiento, Operación y Mantenimiento del Aeropuerto Internacional de Palmerola	2,659,422,101.00	2,279,954,717.00	379,467,384.00
<b>Totales</b>		<b>8,098,441,338.10</b>	<b>7,656,398,460.82</b>	<b>442,042,877.28</b>

Las variaciones se deben a:

- En la subcuenta 13711 Construcción de Edificios en Concesión por las Inversiones Ejecutadas por la Concesionaria “Desarrolladora y Operadora de Infraestructura de Honduras S a de C V al 31 de diciembre de 2020 de L. L. 62,575,493.28
- En la subcuenta 13712 Construcción de Aeropuertos en Concesión por las Inversiones Ejecutadas por la Concesionaria “Palmerola Internacional Airport S.A de C.V al 31 de diciembre de 2020 es de L. 379,467,384.00

## NOTA 47

### 2111 Cuentas por Pagar

El saldo refleja el monto por deudas con proveedores, generadas por operaciones habituales de la Institución, con contratistas de obras proyectadas en las Secretarías de Estado; así como los gastos de la Presidencia, Congreso Nacional, la Corte Suprema de Justicia y el Ministerio Público, con vencimiento dentro de los doce meses de su constitución. La cuenta está Integrada por las siguientes subcuentas:

Código	Descripción	31/12/2020	31/12/2019	Variación
21111	Cuentas por Pagar Comerciales	2,599,325,561.05	685,940,901.26	1,913,384,659.79
21112	Cuentas por Pagar Contratistas	1,324,363,999.48	377,269,937.81	947,094,061.67
21113	Cuentas por Pagar de Otras Instituciones del Gobierno Central	455,116,398.21	141,661,062.23	313,455,335.98

21114	Cuentas por Pagar de la Presidencia de la Republica	233,993,895.00	20,000,000.00	213,993,895.00
21115	Cuentas por Pagar Fideicomisos	249,696,077.16	0.00	249,696,077.16
<b>Totales</b>		<b>4,862,495,930.90</b>	<b>1,224,871,901.30</b>	<b>3,637,624,029.60</b>

Las variaciones en la cuenta deben a:

- En la subcuenta 21111, por el registro de gastos corrientes ejecutados por las Secretarías de Estado, que quedaron pendientes de pago al cierre del ejercicio fiscal 2020.
- En la subcuenta 21112 por el registro de proyectos ejecutados por las Secretarías de Estado, que quedaron pendientes de pago al cierre del ejercicio fiscal 2020.
- En la subcuenta 21113, por el registro de obligaciones contraídas por el Congreso Nacional, Poder Judicial y el Ministerio Público, que quedaron pendientes de pago al cierre del ejercicio fiscal 2020.
- En la subcuenta 21114 por el registro de obligaciones contraídas por la Presidencia de la República, que quedaron pendientes de pago al cierre del ejercicio fiscal 2020.
- En la subcuenta 21115, por la reclasificación parcial del saldo de la subcuenta 21315 Fondos de Terceros en Fideicomiso, correspondiente a la gestión 2016, 2017, 2018 y 2019; en vista que la subcuenta 21115 no se había creado en el Plan Único de Cuentas de esas gestiones.

#### **21111 Cuentas por Pagar Comerciales**

El saldo refleja el monto de los gastos por servicios públicos, contratos de arrendamiento, viáticos, servicios de alimentación en capacitaciones, pasajes, entre otros gastos.

### Análisis de Antigüedad de Saldos

Institución	0 a 30 días	31 a 60 días	61 a 90 días	91 a 180 días	Más de 180 días	Saldo al 31/12/2020
Tribunal Supremo Electoral	5,123,171.94	0.00	0.00	0.00	0.00	5,123,171.94
Comisionado Nacional de Derechos Humanos	1,556,995.80	1,084,707.35	0.00	0.00	0.00	2,641,703.15
Consejo Nacional Electoral	330,523,314.17	2,054,068.82	946,635.44	664,880.88	0.00	334,188,899.31
Tribunal de Justicia Electoral	2,686,304.68	214,909.92	0.00	0.00	0.00	2,901,214.60
Fondo Hondureño de Inversión Social	2,230,599.49	15,209.38	0.00	0.00	0.00	2,245,808.87
Programa Nacional de Prevención Rehabilitación y Reinserción Social	281,610.68	0.00	0.00	0.00	0.00	281,610.68
Instituto Nacional de la Juventud	60,998.10	23,469.77	0.00	0.00	0.00	84,467.87
Instituto Nacional de Conservación y Desarrollo Forestal	5,419,532.69	433,579.65	147,042.48	0.00	3,570.12	6,003,724.94
Secretaría de la Presidencia	274,545.71	409,893.01	0.00	0.00	0.00	684,438.72
Inversión Estratégica de Honduras (INVEST-HONDURAS)	50,765,523.35	173,923.94	0.00	0.00	0.00	50,939,447.29
Instituto de Acceso a la Información Pública	437,519.38	135,075.34	0.00	9,493.30	0.00	582,088.02
Comisión Nacional de Vivienda y Asentamientos Humanos	497,686.26	291,622.62	0.00	0.00	61,896.55	851,205.43
Despacho Ministerial de Socialización y Acompañamiento Digital	1,223,521.58	0.00	0.00	0.00	0.00	1,223,521.58
Instituto Hondureño de Geología y Minas	0.00	4,310.24	0.00	0.00	0.00	4,310.24
Dirección Ejecutiva de Cultura, Artes y Deportes	921,028.36	252,585.89	0.00	0.00	0.00	1,173,614.25
Servicio de Administración de Rentas	531,540.33	8,048,664.79	775.00	0.00	0.00	8,580,980.12
Servicio Nacional de Emprendimiento y de Pequeños Negocios	4,459,826.42	815.85	0.00	0.00	0.00	4,460,642.27
Secretaría de Gobernación, Justicia y Descentralización	3,244,906.73	2,464,139.60	0.00	0.00	0.00	5,709,046.33
Comisión Permanente de Contingencias	44,513,178.72	23,007,133.57	36,592.40	0.00	46,172.50	67,603,077.19
Cuerpo de Bomberos de Honduras	0.00	77,400.23	0.00	0.00	0.00	77,400.23
Empresa Nacional de Artes Gráficas	689,650.00	0.00	0.00	0.00	0.00	689,650.00
Instituto Nacional Penitenciario	92,422,291.93	10,793,225.80	0.00	0.00	1,633.00	103,217,150.73
Instituto Nacional de Migración	84,522,637.03	1,843,094.28	0.00	0.00	0.00	86,365,731.31
Secretaría de Educación	61,468,823.73	613,051.23	0.00	0.00	0.00	62,081,874.96
Centro Nacional de Educación para el Trabajo	183,178.04	134,433.99	0.00	0.00	0.00	317,612.03
Secretaría de Salud	244,699,761.14	191,354,108.55	23,987,682.03	25,057,714.13	13,247,702.97	498,346,968.82



Ente Regulador de Servicios de Agua Potable y Saneamiento	29,906.00	0.00	0.00	0.00	41,457.50	71,363.50
Agencia de Regulación Sanitaria	7,762,273.22	461,388.77	0.00	0.00	0.00	8,223,661.99
Secretaría de Seguridad	134,868,027.45	11,932,115.02	0.00	16,722.77	0.00	146,816,865.24
Dirección de Asuntos Disciplinarios Policiales	180,805.24	813,689.52	0.00	0.00	0.00	994,494.76
Secretaría de Relaciones Exteriores y Cooperación Internacional	397,679.05	232,359.99	0.00	0.00	0.00	630,039.04
Secretaría de Defensa	613,176,442.84	215,913,475.03	45,365.17	118,844.85	0.00	829,254,127.89
Agencia Hondureña de Aeronáutica Civil	529,412.27	395,034.37	0.00	900.00	0.00	925,346.64
Secretaría de Finanzas	12,085,070.47	26,450.00	0.00	0.00	0.00	12,111,520.47
Comisión Nacional de Telecomunicaciones	348,009.56	503,412.31	976,120.79	0.00	0.00	1,827,542.66
Comisión Administradora Zona Libre Turística Islas de la Bahía	33,017.15	0.00	0.00	0.00	0.00	33,017.15
Dirección Nacional de Bienes del Estado	589,685.17	283,644.05	0.00	0.00	0.00	873,329.22
Secretaría de Infraestructura y Servicios Públicos	169,557,384.14	1,191,517.32	0.00	263,788.94	0.00	171,012,690.40
Dirección de la Marina Mercante	150,000.00	0.00	0.00	0.00	0.00	150,000.00
Hondureño de Transporte Terrestre	2,124,311.30	19,610.85	0.00	0.00	0.00	2,143,922.15
Secretaría de Trabajo y Seguridad Social	4,231,734.86	1,537,423.63	139,834.79	0.00	0.00	5,908,993.28
Secretaría de Agricultura y Ganadería	1,033,617.55	1,133,640.28	12,341.57	0.00	0.00	2,179,599.40
Dirección de Ciencia y Tecnología Agropecuaria	95,086.38	0.00	0.00	0.00	0.00	95,086.38
Programa Nacional de Desarrollo Rural y Urbano Sostenible	1,347,290.14	559,083.59	5,000.00	0.00	0.00	1,911,373.73
Servicio Nacional de Sanidad e Inocuidad Agroalimentaria	119,035.00	0.00	0.00	1,240.85	4,738.00	125,013.85
Secretaría de Recursos Naturales y Ambiente (MI AMBIENTE+)	1,317,409.14	703,650.14	0.00	0.00	0.00	2,021,059.28
Comisión Reguladora de Energía Eléctrica	178,464.22	1,804,425.51	0.00	0.00	0.00	1,982,889.73
Centro de la Cultura Garinagu de Honduras	50,659.82	4,000.00	0.00	0.00	0.00	54,659.82
Secretaría de Turismo	38,352.00	16,790.00	0.00	0.00	0.00	55,142.00
Registro Nacional de las Personas	10,591,427.79	71,835,658.28	17,500.00	36,225.00	40,000.00	82,520,811.07
Procuraduría General de la República	500,000.00	0.00	0.00	0.00	0.00	500,000.00
Secretaría de Desarrollo e Inclusión Social I	18,348,179.91	0.00	0.00	3,375.00	13,125.00	18,364,679.91
Instituto de Desarrollo Comunitario, Agua y Saneamiento	82,823.05	2,752.04	0.00	0.00	0.00	85,575.09
Dirección de la Niñez, Adolescencia y Familia	1,470,449.00	644,857.94	0.00	0.00	359.38	2,115,666.32

Dirección Nacional de Parques y Recreación D	221,175.86	111,100.72	920.00	3,680.00	18,938.85	355,815.43
Dirección Nacional del Programa Ciudad Mujer	106,492.30	831,191.34	203,353.75	0.00	0.00	1,141,037.39
Secretaría de Coordinación General del Gobierno	1,364,949.57	327,726.00	0.00	0.00	10,925.00	1,703,600.57
Secretaría de Desarrollo Económico	309,700.55	272,677.08	62,445.00	0.00	0.00	644,822.63
Secretaría de Derechos Humanos	6,185,540.47	516,011.56	12,917.86	0.00	90,321.05	6,804,790.94
Comisión Interinstitucional contra la Explotación Sexual Comercial	822.92	69,926.85	0.00	0.00	0.00	70,749.77
Secretaría de Energía	2,158,132.22	196,952.64	0.00	0.00	0.00	2,355,084.86
Gabinete de Prevención, Seguridad y Defensa	6,885,274.87	0.00	0.00	0.00	2,573.47	6,887,848.34
Administración Aduanera de Honduras	39,984,836.77	0.00	0.00	9,142.50	0.00	39,993,979.27
<b>Totales</b>	<b>1,977,191,624.51</b>	<b>555,769,988.65</b>	<b>26,594,526.28</b>	<b>26,186,008.22</b>	<b>13,583,413.39</b>	<b>2,599,325,561.05</b>

## 21112 Cuentas por Pagar Contratistas

Refleja los valores adeudados por contratos de construcción, reparación, mantenimiento y supervisión de proyectos en ejecución.

### Análisis de Antigüedad de Saldos

Institución	0 a 30 días	31 a 60 días	61 a 90 días	91 a 180 días	Más de 180 días	Saldo al 31/12/2020
Fondo Hondureño de Inversión Social	86,647,534.33	2,449,719.51	0.00	0.00	0.00	89,097,253.84
Inversión Estratégica de Honduras (INVEST-HONDURAS)	111,902,985.11	6,983,932.34	0.00	0.00	0.00	118,886,917.45
Instituto Nacional Penitenciario	317,776.16	100,000.00	0.00	0.00	0.00	417,776.16
Secretaría de Salud	230,319.16	50,000.00	0.00	0.00	0.00	280,319.16
Secretaría de Seguridad	16,826,957.51	2,500,000.00	0.00	330,887.88	0.00	19,657,845.39
Secretaría de Defensa	29,332,796.46	1,418,167.82	0.00	0.00	0.00	30,750,964.28
Secretaría de Infraestructura y Servicios Público	742,187,194.96	45,902,913.03	0.00	0.00	0.00	788,090,107.99
Programa Nacional de Desarrollo Rural y Urbano Sostenible	194,504,316.39	26,304,147.90	0.00	0.00	0.00	220,808,464.29
Registro Nacional de las Personas	250,000.00	0.00	0.00	0.00	0.00	250,000.00
Instituto de Desarrollo Comunitario, Agua y Saneamiento	53,952,970.85	884,585.21	0.00	0.00	0.00	54,837,556.06
Dirección Nacional de Parques y Recreación	766,794.86	0.00	0.00	0.00	0.00	766,794.86
Administración Aduanera de Honduras	520,000.00	0.00	0.00	0.00	0.00	520,000.00
<b>Totales</b>	<b>1,237,439,645.79</b>	<b>86,593,465.81</b>	<b>0.00</b>	<b>330,887.88</b>	<b>0.00</b>	<b>1,324,363,999.48</b>

### 21113 Cuentas por Pagar de Otras Instituciones del Gobierno Central

El saldo que refleja en la gestión anterior, corresponde a obligaciones contraídas por el Poder Judicial el Ministerio Público y Servicios Financieros de la Administración Central.

#### Análisis de Antigüedad de Saldos

Institución	0 a 30 días	31 a 60 días	61 a 90 días	91 a 180 días	Más de 180 días	Saldo al 31/12/2020
Congreso Nacional	10,112,500.00	50,477,238.00	0.00	0.00	0.00	60,589,738.00
Poder Judicial	7,448,170.00	0.00	0.00	0.00	0.00	7,448,170.00
Ministerio Público	387,078,490.21	0.00	0.00	0.00	0.00	387,078,490.21
<b>Totales</b>	<b>404,639,160.21</b>	<b>50,477,238.00</b>	<b>0.00</b>	<b>0.00</b>	<b>0.00</b>	<b>455,116,398.21</b>

### 21114 Cuentas por Pagar de la Presidencia de la Republica

El saldo que refleja corresponde a obligaciones pendientes de pago, contraídas por la Presidencia de la República.

#### Análisis de Antigüedad de Saldos

Institución	0 a 30 días	31 a 60 días	61 a 90 días	91 a 180 días	Más de 180 días	Saldo al 31/12/2020
Presidencia de la República	233,993,895.00	0.00	0.00	0.00	0.00	233,993,895.00
<b>Totales</b>	<b>233,993,895.00</b>	<b>0.00</b>	<b>0.00</b>	<b>0.00</b>	<b>0.00</b>	<b>233,993,895.00</b>

### 21115 Cuentas por Pagar Fideicomisos

El Saldo de L. 249,696,077.16 refleja el monto de las cuentas por pagar, de los Fideicomisos de la Administración Central, los que son administrados por los diferentes bancos fiduciarios.

## NOTA 48

### 2112 Remuneraciones por Pagar

El saldo refleja el monto de las obligaciones por sueldos y salarios al personal de las Secretarías de Estado mediante planillas por personal permanente, de contrato y jornales, honorarios profesionales y gastos de representación a funcionarios de las Secretarías de

Estado. La cuenta está integrada por las siguientes subcuentas:

Código	Descripción	31/12/2020	31/12/2019	Variación
21121	Sueldos y Salarios por Pagar	28,951,326.18	8,822,519.74	20,128,806.44
21122	Otros Servicios No Personales por Pagar	302,993,023.98	14,129,183.20	288,863,840.78
21123	Sueldos y Salarios por Pagar Sistema de Planillas	61,639,573.90	61,639,573.90	0.00
21124	Gastos de Representación Por Pagar	1,449,515.63	826,143.04	623,372.59
<b>Totales</b>		<b>395,033,439.69</b>	<b>85,417,419.88</b>	<b>309,616,019.81</b>

Las variaciones en la cuenta se deben a:

- En la subcuenta 21121 por el registro de sueldos de personal permanente, de contrato y jornales, que quedaron pendientes de pago al cierre del ejercicio fiscal 2020.
- En la subcuenta 21122 por el registro de honorarios profesionales por consultorías contratadas por Instituciones de la Administración Central, que quedaron pendientes de pago al cierre del ejercicio fiscal 2020.
- La subcuenta 21124 por el registro de gastos de representación a favor de funcionarios de las Secretarías de Estado y Embajadores de Honduras en el exterior, que quedaron pendientes de pago al cierre del ejercicio fiscal 2020.

### 21121 Sueldos y Salarios por Pagar

El saldo refleja el monto de las obligaciones por sueldos y salarios al personal de las secretarías de Estado mediante planillas por personal permanente, de contrato y jornales.

#### Análisis de Antigüedad de Saldos

Institución	0 a 30 días	31 a 60 días	61 a 90 días	91 a 180 días	Más de 180 días	Saldo al 31/12/2020
Tribunal Superior de Cuentas	0.00	0.00	0.00	0.00	62.13	62.13
Consejo Nacional Electoral	4,515,760.00	0.00	0.00	0.00	0.00	4,515,760.00
Fondo Hondureño de Inversión Social	5,906,863.75	0.00	0.00	0.00	15,276.35	5,922,140.10
Instituto Nacional de Conservación y Desarrollo Forestal	5,443.56	0.00	0.00	0.00	22,950.60	28,394.16

Comisión Nacional de Vivienda y Asentamientos Humanos	324,000.00	0.00	0.00	0.00	0.00	324,000.00
Comisión Permanente de Contingencias	20,827.56	0.00	0.00	23,737.96	31,006.55	75,572.07
Cuerpo de Bomberos de Honduras	0.00	0.00	159,884.41	0.00	0.00	159,884.41
Empresa Nacional de Artes Gráficas	13,875,700.47	0.00	0.00	0.00	0.00	13,875,700.47
Instituto Nacional Penitenciario	39,622.97	0.00	0.00	0.00	0.00	39,622.97
Instituto Nacional de Migración	85,536.67	50,634.50	0.00	0.00	0.00	136,171.17
Secretaría de Salud	39,287.69	0.00	0.00	0.00	0.00	39,287.69
Secretaría de Relaciones Exteriores y Cooperación Internacional	790,925.99	496,124.28	0.00	3,879.63	0.00	1,290,929.90
Comisión Administradora Zona Libre Turística Islas de la Bahía	15,546.67	0.00	0.00	0.00	0.00	15,546.67
Secretaría de Trabajo y Seguridad Social	0.00	3,255.00	0.00	0.00	46,149.40	49,404.40
Registro Nacional de las Personas	339,492.23	0.00	0.00	16,820.92	2,564.50	358,877.65
Secretaría de Desarrollo Económico	2,013,461.47	-0.01	0.00	0.01	-0.02	2,013,461.45
Administración Aduanera de Honduras	106,510.94	0.00	0.00	0.00	0.00	106,510.94
<b>Totales</b>	<b>28,078,979.97</b>	<b>550,013.77</b>	<b>159,884.41</b>	<b>44,438.52</b>	<b>118,009.51</b>	<b>28,951,326.18</b>

## 21122 Otros Servicios No Personales por Pagar

El saldo refleja el monto de las obligaciones por honorarios profesionales a personas y empresas de servicio nacionales y extranjeras contratadas por las Secretarías de Estado.

### Análisis de Antigüedad de Saldos

Institución	0 a 30 días	31 a 60 días	61 a 90 días	91 a 180 días	Más de 180 días	Saldo al 31/12/2020
Consejo Nacional Electoral	5,378,666.00	500,000.00	263,454.73	0.00	0.00	6,142,120.73
Fondo Hondureño de Inversión Social	36,000.00	0.00	0.00	0.00	0.00	36,000.00
Comisión para la Promoción de la Alianza Público-Privada	0.00	0.00	0.00	655,768.23	0.00	655,768.23
Inversión Estratégica de Honduras (INVEST-HONDURAS)	24,914,278.73	3,000.00	0.00	0.00	0.00	24,917,278.73
Comisión Nacional de Vivienda y Asentamientos Humanos	2,037,000.00	0.00	0.00	0.00	0.00	2,037,000.00
Secretaría de Gobernación, Justicia y Descentralización	2,514,437.28	0.00	0.00	0.00	0.00	2,514,437.28
Secretaría de Salud	191,093,495.79	457,450.08	1,520,540.00	0.00	0.00	193,071,485.87
Secretaría de Seguridad	1,422,348.30	0.00	0.00	0.00	0.00	1,422,348.30
Secretaría de Finanzas	31,962.91	0.00	0.00	0.00	0.00	31,962.91
Comisión Administradora Zona Libre Turística Islas de la Bahía	270,500.00	0.00	0.00	0.00	0.00	270,500.00
Secretaría de Trabajo y Seguridad Social	344,021.51	67,957,521.00	0.00	0.00	0.00	68,301,542.51
Dirección de Ciencia y Tecnología Agropecuaria	0.00	0.00	0.00	0.00	17,000.00	17,000.00
Comisión Reguladora de Energía Eléctrica	299,999.99	0.00	0.00	0.00	0.00	299,999.99

Secretaría de Desarrollo e Inclusión Social	0.00	582,120.25	0.00	0.00	0.00	582,120.25
Secretaría de Energía	971,100.00	0.00	0.00	0.00	0.00	971,100.00
Agencia Estratégica de Proyectos Productivos, Ambientales y Sociales de Honduras	192,359.18	1,530,000.00	0.00	0.00	0.00	1,722,359.18
<b>Totales</b>	<b>229,506,169.69</b>	<b>71,030,091.33</b>	<b>1,783,994.73</b>	<b>655,768.23</b>	<b>17,000.00</b>	<b>302,993,023.98</b>

### 21123 Sueldos y Salarios por Pagar Sistema de Planillas

El Saldo de L. 61,639,573.90 refleja los Sueldos y Salarios pendientes de pago de gestiones Anteriores de la Secretaría de Educación.

### 21124 Gastos de Representación por Pagar

El Saldo refleja las erogaciones efectuadas a favor de Secretarios de Estado, Directores y demás Funcionarios que ejercen funciones de dirección o administración en cualquier dependencia del Estado, para representarlas en congresos, convenciones, reuniones de trabajo, de análisis o en general en la atención de asuntos relacionados con su cargo; en base al Artículo No. 65 de la Ley de Fortalecimiento de los Ingresos, Equidad Social y Racionalización del Gasto Público.

#### Análisis de Antigüedad de Saldos

Institución	0 a 30 días	31 a 60 días	61 a 90 días	91 a 180 días	Más de 180 días	Saldo al 31/12/2020
Secretaría de la Presidencia	35,000.00	40,000.00	20,499.40	4,500.60	0.00	100,000.00
Instituto de Acceso a la Información Pública	75,000.00	15,000.00	0.00	0.00	0.00	90,000.00
Comisión Permanente de Contingencias	40,000.00	81,267.64	13,474.10	0.00	0.00	134,741.74
Secretaría de Gobernación, Justicia y Descentralización	75,000.00	0.00	0.00	0.00	0.00	75,000.00
Comisión Permanente de Contingencias	0.00	0.00	0.00	0.00	60,000.00	60,000.00
Instituto Nacional Penitenciario	0.00	0.00	0.00	0.00	135,000.00	135,000.00
Instituto Nacional de Migración	135,000.00	0.00	0.00	0.00	0.00	135,000.00
Secretaría de Educación	0.00	0.00	0.00	0.00	15,000.00	15,000.00
Centro Nacional de Educación para el Trabajo	0.00	0.00	0.00	25,000.00	0.00	25,000.00
Secretaría de Relaciones Exteriores y Cooperación Internacional	219,879.00	238,675.63	0.00	76,219.26	0.00	534,773.89
Secretaría de Trabajo y Seguridad Social	0.00	0.00	40,000.00	75,000.00	0.00	115,000.00
Secretaría de Agricultura y Ganadería	0.00	0.00	0.00	0.00	30,000.00	30,000.00
<b>Totales</b>	<b>579,879.00</b>	<b>374,943.27</b>	<b>73,973.50</b>	<b>180,719.86</b>	<b>240,000.00</b>	<b>1,449,515.63</b>

## NOTA 49

### 2113 Aportes y Retenciones por Pagar

El Saldo refleja el monto de las obligaciones patronales, deducciones a empleados, pago de prestaciones sociales, vacaciones, cesantía, demandas, indemnizaciones, bonificaciones, horas extras, y devolución de garantías retenidas en los contratos de construcción de mantenimiento de red vial, las devoluciones por aporte de programas sociales y conservación del patrimonio vial; pasivo financiero que comprende transacciones con partes relacionadas. La cuenta está integrada por las siguientes subcuentas:

Código	Descripción	31/12/2020	31/12/2019	Variación
21131	Contribuciones Patronales por Pagar	3,985,676,151.01	1,351,561,805.90	2,634,114,345.11
21132	Prestaciones Sociales por Pagar	310.67	0.00	310.67
21133	Beneficios y Compensaciones por Pagar	209,907,428.48	12,595,385.52	197,312,042.96
21134	Deducciones por Pagar	1,220,263,042.06	1,287,758,041.05	-67,494,998.99
21136	Retenciones a Productores por Pagar Fideicomisos	914,947.58	0.00	914,947.58
21137	Retenciones a Funcionarios y Empleados por Pagar Fideicomisos	297,541.29	0.00	297,541.29
21138	Garantía por Pagar Fideicomisos	23,929,743.52	0.00	23,929,743.52
<b>Totales</b>		<b>5,440,989,164.61</b>	<b>2,651,915,232.47</b>	<b>2,789,073,932.14</b>

Las variaciones en la cuenta se deben a:

#### Aumentos:

- En la subcuenta 21131 por el registro del aporte patronal a los Institutos de Previsión que se relacionan con las planillas por retribución de servicios personales del ejercicio vigente, que quedaron pendientes de pago al cierre del ejercicio fiscal 2020.
- En la subcuenta 21132 por el registro de servicios personales, a favor Tribunal Superior de Cuentas, que quedaron pendientes de pago al cierre del ejercicio fiscal 2020.

- En la subcuenta 21133 por el registro de prestaciones laborales a favor de personal destituido y ayudas especiales a personal de las instituciones de la Administración Central, que quedaron pendientes de pago al cierre del ejercicio fiscal 2020.
- En la subcuenta 21136, por la reclasificación parcial del saldo de la subcuenta 21315 Fondos de Terceros en Fideicomiso, correspondiente a la gestión 2015, 2016, 2017 y 2019; en vista que la subcuenta 21136 no se había creado en el Plan Único de Cuentas de esas gestiones.
- En la subcuenta 21137, por la reclasificación parcial del saldo de la subcuenta 21315 Fondos de Terceros en Fideicomiso, correspondiente a la gestión 2016 y 2018; en vista que la subcuenta 21137 no se había creado en el Plan Único de Cuentas de esas gestiones.
- En la subcuenta 21138, por la reclasificación parcial del saldo de la subcuenta 21315 Fondos de Terceros en Fideicomiso, correspondiente a la gestión 2016, 2017, 2018 y 2019; en vista que la subcuenta 21138 no se había creado en el Plan Único de Cuentas de esas gestiones.

**Disminución:**

- En la subcuenta 21134 por el pago de deducciones a favor de: Cooperativa de Ahorro y Crédito Sagrada Familia, Cooperativa de Ahorro y Crédito Mi Futuro Limitada, Cooperativa de Ahorro y Crédito Cinco de Mayo Limitada, Corporación Financiera Internacional S.A. y Partido Nacional De Honduras.

**21131 Contribuciones Patronales por Pagar**

El Saldo de 3,985,676,151.01 refleja el monto de las obligaciones patronales hacia Entes Públicos y Privados que operan sobre las retribuciones por servicios personales, en cumplimiento de Normas Legales o Acuerdos específicos. El monto de obligaciones por pago de prestaciones sociales y otras retribuciones al personal.



### 21132 Prestaciones Sociales por Pagar

El saldo refleja el monto de obligaciones por pago de prestaciones sociales y retribuciones al personal como ayudas especiales a los empleados.

#### Análisis de Antigüedad de Saldos

Institución	0 a 30 días	31 a 60 días	61 a 90 días	91 a 180 días	Más de 180 días	Saldo al 31/12/2020
Tribunal Superior de Cuentas	0.00	0.00	0.00	0.00	310.67	310.67
<b>Totales</b>	<b>0.00</b>	<b>0.00</b>	<b>0.00</b>	<b>0.00</b>	<b>310.67</b>	<b>310.67</b>

### 21133 Beneficios y Compensaciones por Pagar

El saldo refleja el monto de las obligaciones por pago de prestaciones sociales y otras retribuciones al personal; como ser pago de vacaciones, cesantías, demandas, indemnizaciones, bonificaciones, horas extras.

#### Análisis de Antigüedad de Saldos

Institución	0 a 30 días	31 a 60 días	61 a 90 días	91 a 180 días	Más de 180 días	Saldo al 31/12/2020
Tribunal Superior de Cuentas	0.00	0.00	0.00	0.00	758.04	758.04
Tribunal de Justicia Electoral	24,660.00	0.00	0.00	0.00	0.00	24,660.00
Fondo Hondureño de Inversión Social	3,330,596.94	0.00	0.00	0.00	0.00	3,330,596.94
Instituto Nacional de Conservación y Desarrollo Forestal	177,182.18	81,474.00	72,283.93	0.00	0.00	330,940.11
Secretaría de la Presidencia	1,013,785.58	1,102,619.47	0.00	0.00	0.00	2,116,405.05
Instituto de Acceso a la Información Pública	378,503.00	0.00	0.00	0.00	0.00	378,503.00
Comisión Nacional de Vivienda y Asentamientos Humanos	267,089.00	0.00	0.00	0.00	0.00	267,089.00
Dirección Ejecutiva de Cultura, Artes y Deportes	2,514,540.86	0.00	0.00	0.00	0.00	2,514,540.86
Secretaría de Gobernación, Justicia y Descentralización	1,639,662.45	0.00	0.00	0.00	0.00	1,639,662.45
Comisión Permanente de Contingencias	5,505,907.68	87,094.40	0.00	0.00	0.00	5,593,002.08
Instituto Nacional Penitenciario	20,000,000.00	0.00	0.00	0.00	0.00	20,000,000.00
Secretaría de Educación	0.00	6,754,431.50	0.00	269,390.00	353,509.90	7,377,331.40
Secretaría de Salud	51,980,467.17	2,196,534.56	0.00	0.00	347,478.93	54,524,480.66
Secretaría de Seguridad	0.00	6,883,194.60	0.00	0.00	0.00	6,883,194.60
Dirección de Asuntos Disciplinarios Policiales	23,116.67	0.00	0.00	0.00	0.00	23,116.67
Secretaría de Defensa	52,375,706.57	7,000,717.63	0.00	0.00	0.00	59,376,424.20

Agencia Hondureña de Aeronáutica Civil	1,423,498.74	0.00	0.00	0.00	0.00	1,423,498.74
Secretaría de Infraestructura y Servicios Públicos	1,435,749.90	0.00	0.00	0.00	168,585.88	1,604,335.78
Instituto Hondureño de Transporte Terrestre	350,826.37	0.00	0.00	0.00	0.00	350,826.37
Secretaría de Trabajo y Seguridad Social	5,144,053.93	0.00	0.00	0.00	0.00	5,144,053.93
Secretaría de Agricultura y Ganadería	452,913.62	0.00	0.00	0.00	0.00	452,913.62
Dirección de Ciencia y Tecnología Agropecuaria	703,559.25	0.00	0.00	0.00	0.00	703,559.25
Programa Nacional de Desarrollo Rural y Urbano Sostenible	1,720,677.98	0.00	0.00	0.00	0.00	1,720,677.98
Servicio Nacional de Sanidad e Inocuidad Agroalimentaria	6,148,617.75	0.00	0.00	0.00	0.00	6,148,617.75
Secretaría de Recursos Naturales y Ambiente (MI AMBIENTE+)	2,170,200.21	0.00	0.00	0.00	0.00	2,170,200.21
Registro Nacional de las Personas	8,371,849.10	967,466.85	0.00	0.00	0.00	9,339,315.95
Secretaría de Desarrollo e Inclusión Social	3,674,133.00	0.00	0.00	0.00	0.00	3,674,133.00
Secretaría de Coordinación General del Gobierno	2,143,838.92	0.00	0.00	0.00	0.00	2,143,838.92
Secretaría de Desarrollo Económico	1,760,864.05	0.00	0.00	0.00	0.00	1,760,864.05
Secretaría de Derechos Humanos	0.00	87,500.25	0.00	0.00	0.00	87,500.25
Administración Aduanera de Honduras	8,802,387.62	0.00	0.00	0.00	0.00	8,802,387.62
<b>Totales</b>	<b>183,534,388.54</b>	<b>25,161,033.26</b>	<b>72,283.93</b>	<b>269,390.00</b>	<b>870,332.75</b>	<b>209,907,428.48</b>

### 21134 Deducciones por Pagar

El saldo de L. 1,220,263,042.06 refleja las obligaciones que tiene la Tesorería General de la República hacia Entes Públicos y Privados como ser (cooperativas, bancos, sindicatos e instituciones de seguridad social), estas deducciones son de diverso tipo y en los Acuerdos se pueden incluir detalles como porcentajes a deducir, modalidades de pago y fechas de transferencia a los destinos finales.

### 21136 Retenciones a Productores por Pagar Fideicomisos

El Saldo de L. 914,947.58 refleja el monto de las Retenciones a Productores por pagar, de los Fideicomisos de la Administración Central, los que son administrados por los diferentes bancos fiduciarios.

### **21137 Retenciones a Funcionarios y Empleados por Pagar Fideicomisos**

El Saldo de L. 297,541.29 refleja el monto de las Retenciones a Funcionarios y Empleados por pagar, de los Fideicomisos de la Administración Central, los que son administrados por los diferentes bancos fiduciarios.

### **21138 Garantía por Pagar Fideicomisos**

El Saldo de L. 23,929,743.52 refleja el monto de las Garantías por Pagar, de los Fideicomisos de la Administración Central, los que son administrados por los diferentes bancos fiduciarios.

## **NOTA 50**

### **2114 Cargas Fiscales**

El Saldo representa el monto adeudado por tasas e impuestos u otras obligaciones fiscales semejantes y las multas y recargos sobre estos impuestos que hayan sido devengadas y que se encuentran pendientes de pago. La cuenta está integrada por las siguientes subcuentas:

<b>Código</b>	<b>Descripción</b>	<b>31/12/2020</b>	<b>31/12/2019</b>	<b>Variación</b>
21141	Impuestos por Pagar	1,588,002.34	4,262,300.74	-2,674,298.40
21142	Derechos y Tasas por Pagar	2,489,067.48	146.84	2,488,920.64
21143	Multas y Recargos por Pagar	7,225.00	0.00	7,225.00
21144	Gastos Judiciales por Pagar	50,754,295.12	58,806,007.94	-8,051,712.82
21146	Impuestos por Pagar Fideicomisos	10,922,579.91	0.00	10,922,579.91
<b>Totales</b>		<b>65,761,169.85</b>	<b>63,068,455.52</b>	<b>2,692,714.33</b>

Las variaciones en la cuenta se deben a:

#### **Aumentos:**

- En la subcuenta 21142, por el registro de gastos relacionados de desaduanaje, tasa anual vehicular y peajes, que quedaron pendientes de pago al cierre del ejercicio fiscal 2020.

- En la subcuenta 21143, con relación al 31 de diciembre de 2019, por gastos registrados por el Consejo Nacional Electoral, que quedaron pendientes de pago al cierre del ejercicio fiscal 2020.
- En la subcuenta 21146, por la reclasificación parcial del saldo de la subcuenta 21315 Fondos de Terceros en Fideicomiso, correspondiente a la gestión 2018 y 2019; en vista que la subcuenta 21146 no se había creado en el Plan Único de Cuentas de esas gestiones.

#### Disminuciones:

- En la subcuenta 21141, con relación al 31 de diciembre de 2019, la Secretaría de Defensa Nacional ha ejecutado menos gastos correspondientes a Impuestos.
- La subcuenta 21144 por el pago de obligaciones correspondientes a demandas por salarios dejados de percibir según Sentencia del Juzgado del Trabajo, ejecutadas por las Instituciones de la Administración.

#### 21141 Impuestos por Pagar

El Saldo representa el monto adeudado por tasas e impuestos u otras obligaciones fiscales semejantes, que hayan sido devengadas y que se encuentran pendientes de pago, como ser impuesto sobre ventas por compras varias y otros conceptos, impuestos sobre bienes inmuebles, por licencia ambiental.

Análisis de Antigüedad de Saldos

Institución	0 a 30 días	31 a 60 días	61 a 90 días	91 a 180 días	Más de 180 días	Saldo al 31/12/2020
Comisionado Nacional de Derechos Humanos	104,432.21	61,274.77	0.00	0.00	0.00	165,706.98
Consejo Nacional Electoral	18,030.69	0.00	0.00	0.00	0.00	18,030.69
Centro Nacional de Educación para el Trabajo	5,180.70	1,518.17	0.00	0.00	0.00	6,698.87
Secretaría de Salud	170,071.92	0.00	0.00	0.00	0.00	170,071.92
Secretaría de Defensa	1,036,229.56	174,986.00	0.00	0.00	0.00	1,211,215.56
Registro Nacional de las Personas	16,278.32	0.00	0.00	0.00	0.00	16,278.32
<b>Totales</b>	<b>1,350,223.40</b>	<b>237,778.94</b>	<b>0.00</b>	<b>0.00</b>	<b>0.00</b>	<b>1,588,002.34</b>

## 21142 Derechos y Tasas por Pagar

El saldo representa el monto adeudado por tasas e impuestos u otras obligaciones fiscales semejantes, que hayan sido devengadas y que se encuentran pendientes de pago, como ser: tasa de bomberos, tren de aseo, matrícula de vehículos, tasa municipal por matricula de vehículos, tasa vial, cambios de placas.

### Análisis de Antigüedad de Saldos

Institución	0 a 30 días	31 a 60 días	61 a 90 días	91 a 180 días	Más de 180 días	Saldo al 31/12/2020
Consejo Nacional Electoral	5,001.80	0.00	0.00	0.00	0.00	5,001.80
Tribunal de Justicia Electoral	1,350.00	0.00	0.00	0.00	0.00	1,350.00
Instituto Nacional de Conservación y Desarrollo Forestal	1,852,349.86	0.00	0.00	0.00	0.00	1,852,349.86
Agencia de Regulación Sanitaria	54,199.00	0.00	0.00	0.00	0.00	54,199.00
Secretaría de Infraestructura y Servicios Públicos	4,037.70	0.00	0.00	0.00	0.00	4,037.70
Administración Aduanera de Honduras	572,129.12	0.00	0.00	0.00	0.00	572,129.12
<b>Totales</b>	<b>2,489,067.48</b>	<b>0.00</b>	<b>0.00</b>	<b>0.00</b>	<b>0.00</b>	<b>2,489,067.48</b>

## 21143 Multas y Recargos por Pagar

El saldo representa el monto adeudado por penalidades incurridas por el Consejo nacional Electoral.

### Análisis de Antigüedad de Saldos

Institución	0 a 30 días	31 a 60 días	61 a 90 días	91 a 180 días	Más de 180 días	Saldo al 31/12/2020
Consejo Nacional Electoral	7,225.00	0.00	0.00	0.00	0.00	7,225.00
<b>Totales</b>	<b>7,225.00</b>	<b>0.00</b>	<b>0.00</b>	<b>0.00</b>	<b>0.00</b>	<b>7,225.00</b>

## 21144 Gastos Judiciales por Pagar

El saldo representa el monto adeudado por demandas al Estado de Honduras, por diferencias en contratos de rehabilitación de carreteras, y sentencias judiciales emitidas para el reintegro y pago de salarios dejados de percibir.

### Análisis de Antigüedad de Saldos

Institución	0 a 30 días	31 a 60 días	61 a 90 días	91 a 180 días	Más de 180 días	Saldo al 31/12/2020
Instituto Nacional de Conservación y Desarrollo Forestal	556,398.55	0.00	0.00	0.00	0.00	556,398.55
Instituto de Acceso a la Información Pública	2,439,312.00	0.00	0.00	0.00	0.00	2,439,312.00
Secretaría de Educación	514,191.25	0.00	0.00	0.00	0.00	514,191.25
Secretaría de Salud	1,132,329.12	0.00	0.00	0.00	0.00	1,132,329.12
Secretaría de Defensa	2,500.00	0.00	0.00	0.00	0.00	2,500.00
Secretaría de Finanzas	10,000,000.00	0.00	0.00	0.00	0.00	10,000,000.00
Comisión Nacional de Telecomunicaciones	4,130,904.14	800,000.00	0.00	0.00	0.00	4,930,904.14
Secretaría de Infraestructura y Servicios Públicos	23,439,536.00	0.00	0.00	0.00	0.00	23,439,536.00
Secretaría de Trabajo y Seguridad Social	1,453,151.62	0.00	0.00	0.00	0.00	1,453,151.62
Registro Nacional de las Personas	40,914.00	0.00	0.00	0.00	0.00	40,914.00
Secretaría de Coordinación General del Gobierno	6,245,058.44	0.00	0.00	0.00	0.00	6,245,058.44
<b>Totales</b>	<b>49,954,295.12</b>	<b>800,000.00</b>	<b>0.00</b>	<b>0.00</b>	<b>0.00</b>	<b>50,754,295.12</b>

### 21146 Impuestos por Pagar Fideicomisos

El Saldo de L. 10,922,579.91 refleja el monto de los impuestos por Pagar, de los Fideicomisos de la Administración Central, los que son administrados por los diferentes bancos fiduciarios.

### NOTA 51

### 2115 Donaciones, Transferencias y Subsidios por Pagar

El saldo refleja el monto de las donaciones y transferencias otorgadas por el gobierno a las diferentes instituciones del sector público; y los subsidios que el gobierno otorga a terceros, y está integrado por las siguientes subcuentas:

Código	Descripción	31/12/2020	31/12/2019	Variación
21151	Donaciones por Pagar al Sector Público	5,169,084.15	20,000,000.00	-14,830,915.85
21154	Transferencias por Pagar al Sector Público	2,337,619,671.35	1,686,515,879.52	651,103,791.83
21155	Transferencias por Pagar al Sector Privado	674,765,730.55	332,275,171.54	342,490,559.01
21156	Transferencias por Pagar al Sector Externo	13,240,383.97	14,458,317.10	-1,217,933.13
21158	Subsidios por Pagar al Sector Privado	0.00	786,553.22	-786,553.22
<b>Totales</b>		<b>3,030,794,870.02</b>	<b>2,054,035,921.38</b>	<b>976,758,948.64</b>

Las variaciones en la cuenta se deben a:

**Aumentos:**

- En la subcuenta 21154, por el registro de transferencias otorgadas a: Banco Hondureño para la Producción y la Vivienda para atención del sector agrícola afectado por los efectos de la pandemia COVID-19 y las tormentas ETA e IOTA, de conformidad con el Decreto Legislativo No. 147-2020, a diferentes Instituciones Descentralizadas como apoyo presupuestario para el pago de planillas. Así mismo, transferencias a favor de las Municipalidades de Choluteca y Cortes con el objetivo de crear medidas de contención y habilitación de espacios para evitar la propagación del COVID -19.
- En la subcuenta 21155 por el pago de transferencia a favor de: los transportistas en la modalidad urbano del Distrito Central como bono compensatorio en el marco de la pandemia Covid-19 a través del Banco Hondureño para la Producción y la Vivienda establecido en el Decreto Ejecutivo PCM-50-2020, aporte solidario a los trabajadores afiliados a la Asociación Hondureña de Maquiladores, con base en la ley de auxilio al sector productivo ante los afectos de la pandemia Covid-19, el programa Con Chamba Vivís Mejor, para 30,000 plazas de empleos a personas afectadas por la tormenta ETA e IOTA, bajo el proyecto chamba comunitaria.

**Disminuciones:**

- En la subcuenta 21151, por el pago de donaciones otorgadas a Gobiernos Locales para financiar proyectos relacionados con actividades de protección y combate de incendios forestales, viveros forestales, áreas protegidas y vida silvestre en diferentes municipios del país.
- La Subcuenta 21156, por el pago de las transferencias de cuotas anuales realizadas a Organismos Internacionales, que quedaron pendientes de pago al cierre del ejercicio fiscal 2020.

- En la subcuenta 21158, con relación al 31 de diciembre de 2019, no se ejecutaron subsidios para el Sector Privado.

### 21151 Donaciones por Pagar al Sector Público

El saldo refleja el monto de las donaciones otorgadas por el Gobierno a las diferentes Instituciones del Sector Público, como: Universidades Nacionales e Instituciones Descentralizadas, para ejecutar gastos de funcionamiento, o ejecutar proyectos de inversión.

#### Análisis de Antigüedad de Saldos

Institución Otorgante	0 a 30 días	31 a 60 días	61 a 90 días	91 a 180 días	Más de 180 días	Saldo al 31/12/2020
Instituto Nacional de Conservación y Desarrollo Forestal	4,750,000.00	419,084.15	0.00	0.00	0.00	5,169,084.15
<b>Totales</b>	<b>4,750,000.00</b>	<b>419,084.15</b>	<b>0.00</b>	<b>0.00</b>	<b>0.00</b>	<b>5,169,084.15</b>

### 21154 Transferencias por Pagar al Sector Público

El saldo refleja el monto de las transferencias otorgadas por el Gobierno a las diferentes Instituciones del Sector Público, como: Universidades Nacionales e Instituciones Descentralizadas, para ejecutar gastos de funcionamiento, o ejecutar proyectos de inversión.

#### Análisis de Antigüedad de Saldos

Institución Otorgante	0 a 30 días	31 a 60 días	61 a 90 días	91 a 180 días	Más de 180 días	Saldo al 31/12/2020
Tribunal Superior de Cuentas	10,453,023.00	0.00	0.00	0.00	0.00	10,453,023.00
Fondo Hondureño de Inversión Social	1,980,830.19	380,785.24	0.00	0.00	0.00	2,361,615.43
Instituto Nacional de Conservación y Desarrollo Forestal	6,917,990.00	656,629.80	0.00	0.00	0.00	7,574,619.80
Secretaría de Gobernación, Justicia y Descentralización	1,210,802,388.90	2,888,516.48	0.00	0.00	0.00	1,213,690,905.38
Comisión Permanente de Contingencias	8,665,862.44	0.00	0.00	0.00	0.00	8,665,862.44
Secretaría de Educación	397,491,799.56	225,000,000.00	18,369,135.00	0.00	0.00	640,860,934.56
Secretaría de Salud	98,210,040.14	64,509,532.45	0.00	0.00	0.00	162,719,572.59
Secretaría de Defensa	6,841,095.10	6,841,095.11	0.00	0.00	0.00	13,682,190.21



Secretaría de Finanzas	200,000,000.00	0.00	0.00	0.00	0.00	200,000,000.00
Comisión Administradora Zona Libre Turística Islas de la Bahía	7,484,000.00	0.00	0.00	0.00	0.00	7,484,000.00
Secretaría de Trabajo y Seguridad Social	967,708.55	0.00	0.00	0.00	0.00	967,708.55
Secretaría de Agricultura y Ganadería	49,853,589.50	0.00	0.00	0.00	0.00	49,853,589.50
Secretaría de Turismo	8,265,561.67	7,631,904.22	0.00	0.00	0.00	15,897,465.89
Dirección de la Niñez, Adolescencia y Familia	678,400.00	0.00	0.00	0.00	0.00	678,400.00
Secretaría de Desarrollo Económico	2,729,784.00	0.00	0.00	0.00	0.00	2,729,784.00
<b>Totales</b>	<b>2,011,342,073.05</b>	<b>307,908,463.30</b>	<b>18,369,135.00</b>	<b>0.00</b>	<b>0.00</b>	<b>2,337,619,671.35</b>

## 21155 Transferencias por Pagar al Sector Privado

El saldo refleja el monto de las transferencias otorgadas por el Gobierno a las diferentes Instituciones del Sector Privado, como: Hospitales, Asociaciones Hondureñas, programas Nacionales y Organizaciones no Gubernamentales.

### Análisis de Antigüedad de Saldos

Institución Otorgante	0 a 30 días	31 a 60 días	61 a 90 días	91 a 180 días	Más de 180 días	Saldo al 31/12/2020
Tribunal Superior de Cuentas	458,577.35	0.00	0.00	0.00	0.00	458,577.35
Comisionado Nacional de Derechos Humanos	0.00	249,235.84	0.00	0.00	0.00	249,235.84
Consejo Nacional Electoral	0.00	33,849.00	0.00	0.00	0.00	33,849.00
Instituto Nacional de Conservación y Desarrollo Forestal	2,726,881.95	816,000.00	0.00	0.00	0.00	3,542,881.95
Comisión Nacional de Vivienda y Asentamientos Humanos	209,138,984.00	0.00	0.00	0.00	0.00	209,138,984.00
Dirección Ejecutiva de Cultura, Artes y Deportes	2,976,445.57	0.00	0.00	0.00	0.00	2,976,445.57
Servicio Nacional de Emprendimiento y de Pequeños Negocios	16,751,659.16	0.00	0.00	0.00	0.00	16,751,659.16
Secretaría de Gobernación, Justicia y Descentralización	12,703,436.96	4,773,333.33	0.00	0.00	4,650,000.00	22,126,770.29
Instituto Nacional Penitenciario	129,600.00	216,000.00	0.00	0.00	0.00	345,600.00
Secretaría de Educación	68,046,401.70	7,039,931.40	7,499,999.97	0.00	6,000.00	82,592,333.07
Secretaría de Salud	0.00	10,939,487.37	0.00	0.00	0.00	10,939,487.37
Secretaría de Seguridad	0.00	3,169,110.00	0.00	0.00	0.00	3,169,110.00
Comisión Administradora Zona Libre Turística Islas de la Bahía	360,000.00	118,025.00	0.00	0.00	0.00	478,025.00
Instituto Hondureño de Transporte Terrestre	1,058,701.15	0.00	0.00	0.00	0.00	1,058,701.15
Secretaría de Trabajo y Seguridad Social	170,460,600.00	0.00	0.00	0.00	0.00	170,460,600.00
Secretaría de Agricultura y Ganadería	0.00	25,000,000.00	0.00	0.00	0.00	25,000,000.00

Programa Nacional de Desarrollo Rural y Urbano Sostenible	40,664,644.83	9,871,297.41	0.00	0.00	0.00	50,535,942.24
Secretaría de Desarrollo e Inclusión Social	53,935,266.00	0.00	0.00	0.00	0.00	53,935,266.00
Dirección de la Niñez, Adolescencia y Familia	2,799,004.73	3,804,093.99	0.00	0.00	0.00	6,603,098.72
Secretaría de Desarrollo Económico	250,267.11	0.00	0.00	0.00	0.00	250,267.11
Secretaría de Derechos Humanos	0.00	58,469.40	0.00	0.00	0.00	58,469.40
Agencia Estratégica de Proyectos Productivos, Ambientales y	8,124,936.94	5,935,490.39	0.00	0.00	0.00	14,060,427.33
<b>Totales</b>	<b>590,585,407.45</b>	<b>72,024,323.13</b>	<b>7,499,999.97</b>	<b>0.00</b>	<b>4,656,000.00</b>	<b>674,765,730.55</b>

## 21156 Transferencias por Pagar al Sector Externo

El saldo refleja el monto de las transferencias realizadas por las Instituciones de la Administración Central, a las diferentes Instituciones y Asociaciones del Sector Externo a las que están adscritas.

### Análisis de Antigüedad de Saldos

Institución Otorgante	0 a 30 días	31 a 60 días	61 a 90 días	91 a 180 días	Más de 180 días	Saldo al 31/12/2020
Tribunal Superior de Cuentas	54,562.00	0.00	0.00	0.00	0.00	54,562.00
Servicio de Administración de Rentas	610,175.27	509,978.98	0.00	0.00	0.00	1,120,154.25
Secretaría de Gobernación, Justicia y Descentralización	0.00	884,966.23	0.00	0.00	0.00	884,966.23
Instituto Nacional de Migración	80,272.40	0.00	0.00	0.00	0.00	80,272.40
Secretaría de Relaciones Exteriores y Cooperación Internacional	0.00	3,058,333.33	0.00	0.00	70,574.40	3,128,907.73
Secretaría de Finanzas	0.00	0.00	0.00	0.00	854,327.44	854,327.44
Comisión Nacional de Telecomunicaciones	1,648,027.08	0.00	0.00	0.00	0.00	1,648,027.08
Secretaría de Agricultura y Ganadería	1,416,646.15	58,206.00	0.00	0.00	0.00	1,474,852.15
Servicio Nacional de Sanidad e Inocuidad Agroalimentaria	990,092.60	995,077.14	0.00	0.00	0.00	1,985,169.74
Secretaría de Recursos Naturales y Ambiente (MI AMBIENTE+)	95,218.62	0.00	0.00	0.00	0.00	95,218.62
Secretaría de Coordinación General del Gobierno	976,280.13	0.00	0.00	0.00	0.00	976,280.13
Secretaría de Energía	0.00	0.00	0.00	0.00	937,646.20	937,646.20
<b>Totales</b>	<b>5,871,274.25</b>	<b>5,506,561.68</b>	<b>0.00</b>	<b>0.00</b>	<b>1,862,548.04</b>	<b>13,240,383.97</b>

## 21158 Subsidios por Pagar al Sector Privado

El saldo que refleja en la gestión anterior, corresponde a subsidios otorgados a los concesionarios del transporte público urbano.

## NOTA 52

### 2116 Deuda Pública Interna por Pagar

El saldo representa el devengo de las obras pagadas con cemento y por las que el Servicio de Administración de Rentas (SAR) emitirá Notas de Crédito que serán aplicados por la Gerencia Administrativa de la Secretaría de Finanzas, y está integrada por las siguientes subcuentas:

Código	Descripción	31/12/2020	31/12/2019	Variación
21166	Ingresos por Devengar	444,320,401.87	444,320,401.87	0.00
<b>Totales</b>		<b>444,320,401.87</b>	<b>444,320,401.87</b>	<b>0.00</b>

## NOTA 53

### 2118 Devoluciones por Pagar

El saldo refleja las devoluciones de impuestos reconocidos como ingresos de gestiones anteriores, y que se han cobrado o retenido por adelantado en la presentación formal y material de las declaraciones de impuestos, generando exceso de pago; y que deben ser devueltos en la gestión vigente. La cuenta está integrada por la siguiente subcuenta:

Código	Descripción	31/12/2020	31/12/2019	Variación
21181	Devolución de Impuestos por Pagar	2,779,469,512.78	2,014,537,484.88	764,932,027.90
<b>Totales</b>		<b>2,779,469,512.78</b>	<b>2,014,537,484.88</b>	<b>764,932,027.90</b>

El aumento en la cuenta se debe a los impuestos tributarios pagados de más por los obligados tributarios, y que administra el Servicio de Administración de Rentas.

## NOTA 54

## 2119 Otras Cuentas por Pagar

El saldo refleja el monto de la deuda por obligaciones a cancelar, por pagos de funcionamiento a Instituciones del Estado, pendientes de pago, que corresponden al ejercicio actual y ejercicios anteriores. La cuenta está integrada por las siguientes subcuentas:

Código	Descripción	31/12/2020	31/12/2019	Variación
21196	Otras Cuentas por Pagar	39,812,100.00	21,209,837.99	18,602,262.01
21197	Préstamos a Empresas Públicas No Financieras por Pagar	34,175,171.56	0.00	34,175,171.56
21198	Préstamos a Empresas Públicas Financieras por Pagar	614,761,570.00	0.00	614,761,570.00
<b>Totales</b>		<b>688,748,841.56</b>	<b>21,209,837.99</b>	<b>667,539,003.57</b>

Las variaciones en la cuenta se deben a:

- En la subcuenta 21196 por el registro de la ejecución de gastos del “Acuerdo de Terminación Anticipada de Contrato” del Proyecto Corredor Turístico-Carretera El Progreso -Tela, San Pedro Sula - El Progreso y La Barca-El Progreso mediante Decreto Legislativo No. 186-2018, publicado en el diario oficial la Gaceta el 28 de diciembre de 2018.
- En la subcuenta 21197 por el registro del devengado del Convenio de Préstamo Reasignado firmado entre la Secretaría de Finanzas y la Empresa Nacional de Energía Eléctrica, que será destinado para la gestión de pasivos de la Empresa Nacional de Energía Eléctrica (ENEE), en el marco de la reforma del Sector Energía, que puede comprender reperfilamiento de las deudas, pago anticipado de títulos valores emitidos, préstamos y cualquier otra obligación contratada por dicha Empresa Estatal.
- En la subcuenta 21198 por el registro del devengado del Convenio de Préstamo Reasignado firmado entre la Secretaría de Finanzas y Banco Hondureño para la Producción y la Vivienda, que será destinado para el financiamiento del "Programa

para la Reactivación Económica a través de la MYPIME en la Crisis y Post Crisis COVID-19 en Honduras".

### 21196 Otras Cuentas por Pagar

El saldo refleja el monto de la deuda por obligaciones a cancelar, por gastos de funcionamiento de Instituciones del Estado, pendientes de pago.

#### Análisis de Antigüedad de Saldos

Institución	0 a 30 días	31 a 60 días	61 a 90 días	91 a 180 días	Más de 180 días	Saldo al 31/12/2020
Inversión Estratégica de Honduras (INVEST-HONDURAS)	24,112,100.00	0.00	0.00	0.00	0.00	24,112,100.00
Secretaría de Desarrollo Económico	0.00	0.00	0.00	0.00	15,700,000.00	15,700,000.00
<b>Totales</b>	<b>24,112,100.00</b>	<b>0.00</b>	<b>0.00</b>	<b>0.00</b>	<b>15,700,000.00</b>	<b>39,812,100.00</b>

### 21197 Préstamos a Empresas Públicas No Financieras por Pagar

El saldo refleja el monto de préstamos otorgados por las Instituciones de la Administración Central a las Empresas Públicas no Financieras.

#### Análisis de Antigüedad de Saldos

Institución	0 a 30 días	31 a 60 días	61 a 90 días	91 a 180 días	Más de 180 días	Saldo al 31/12/2020
Secretaría de Finanzas	0.00	0.00	0.00	34,175,171.56	0.00	34,175,171.56
<b>Totales</b>	<b>0.00</b>	<b>0.00</b>	<b>0.00</b>	<b>34,175,171.56</b>	<b>0.00</b>	<b>34,175,171.56</b>

### 21198 Préstamos a Empresas Públicas Financieras por Pagar

El saldo refleja el monto de préstamos otorgados por las Instituciones de la Administración Central a las Empresas Públicas Financieras.

#### Análisis de Antigüedad de Saldos

Institución	0 a 30 días	31 a 60 días	61 a 90 días	91 a 180 días	Más de 180 días	Saldo al 31/12/2020
Secretaría de Finanzas	0.00	0.00	614,761,570.00	0.00	0.00	614,761,570.00
<b>Totales</b>	<b>0.00</b>	<b>0.00</b>	<b>614,761,570.00</b>	<b>0.00</b>	<b>0.00</b>	<b>614,761,570.00</b>

## NOTA 55

### 2131 Fondos de Tercero en Custodia y Garantía

El Saldo refleja el monto total de los valores adeudados a terceros, recibidos en custodia para su devolución posterior; fondos de las Instituciones Descentralizadas, Empresas Públicas, Universidades y Gobiernos Locales que operan con la CUT; y Retenciones efectuadas a los Productores para ser aplicado a los Préstamos, que los mismos mantienen con los Bancos Fiduciarios; y está integrada por las siguientes subcuentas:

Código	Descripción	31/12/2020	31/12/2019	Variación
21311	Fondos de Terceros Recibidos en Custodia	99,974,171.68	87,337,222.64	12,636,949.04
21312	Fondos de Terceros Recibidos en Garantía	75,956,969.46	75,545,051.37	411,918.09
21313	Fondos de Terceros en la CUT	4,095,745,038.43	1,961,706,722.36	2,134,038,316.07
21314	Embargos Judiciales en Custodia	268,183,100.24	223,189,830.74	44,993,269.50
21315	Fondos de Terceros Fideicomisos	5,456,282.94	1,256,814,708.42	-1,251,358,425.48
<b>Totales</b>		<b>4,545,315,562.75</b>	<b>3,604,593,535.53</b>	<b>940,722,027.22</b>

1. El saldo de la subcuenta 21312 Fondos de Terceros Recibidos en Garantía debe ser consistente con el saldo de la cuenta bancaria No. 11101010003342 TGR-Garantía por Ejecución de Contratos 2002-2, la diferencia reflejada entre las dos cuentas se debe a registros realizados para el pago de devolución al beneficiario final.
2. El saldo de la subcuenta 21313 Fondos de Terceros en la CUT debe ser consistente con la sumatoria de saldos de las Instituciones Descentralizadas, Empresas Públicas, Universidades y la Alcaldía Municipal del Distrito Central registradas en la subcuenta 11121 Cuenta Única de Tesorería, la diferencia reflejada entre las dos subcuentas se debe a:

- 2.1. En la Empresa Nacional de Energía Eléctrica, es porque en la Gestión 2018 se registró un documento de Modificación a la Ejecución del Gasto (F-07) con registro de deducciones, que no generó de forma automática la anulación de la Transferencia entre Libretas (TRL), ocasionando duplicidad financiera.
- 2.2. En el Instituto Nacional de Estadísticas se debe a que la Secretaría de Coordinación General de Gobierno, Institución Cabecera, no ha registrado en el Sistema de Administración Financiera Integrada, los Documentos de Ejecución del Gasto (F-01) por el traslado de los fondos de la Cuenta Especial a las Libretas Operativas de la Cuenta Única del Tesoro; traslados que se realizaron durante las gestiones 2019 para Proyectos financiados con Fondos Externos.
3. El saldo de la subcuenta 21314 Embargos Judiciales en Custodia debe ser consistente con el saldo de la cuenta bancaria No. 11101010003334 TGR-Cuenta de Embargos 2002-2, la diferencia reflejada entre las dos cuentas se debe a valores deducidos por órdenes judiciales, pendientes de transferir de la Cuenta Única del Tesoro (CUT) a la Cuenta de Embargos.

Las variaciones en la cuenta se deben a:

**Aumentos:**

- En la subcuenta 21311 por el registro de fondos al programa Fondos de Contraparte del Programa Alianza Corredor Seco en base a Procedimientos establecidos.
- En la subcuenta 21312 por el registro de las obligaciones correspondientes a garantías, retenidas a los Contratistas por las obras en ejecución.
- En la subcuenta 21313 por el depósito de los Fondos que las Instituciones Descentralizadas tienen en la Cuenta Única de la Tesorería.

- La subcuenta 21314 por el registro de órdenes judiciales para realizar devolución a los Beneficiarios.

#### Disminución:

- La subcuenta 21315 por la reclasificación de saldos a las subcuentas 21115 Cuentas por Pagar Fideicomisos, 21136 Retenciones a Productores por Pagar Fideicomisos, 21137 Retenciones a Funcionarios y Empleados por Pagar Fideicomisos, 21138 Garantía por Pagar Fideicomisos, 21146 Impuestos por Pagar Fideicomisos, 21714 Acreedores por Pagar Fideicomisos, 21718 Comisiones por Pagar Fideicomisos, 21719 Intereses por Pagar Fideicomisos, creadas en la gestión 2020. Adicionalmente por el pago de los Fideicomisos: Registro de la Propiedad Vehicular a Nivel Nacional, Inversiones y Adquisiciones, Dirección de la Niñez Adolescencia y Familia, Fondo para la Reconversión de Fincas Productoras de Granos Básicos, Fondo de Inversiones en Telecomunicaciones y las Tecnologías de la Información, Centro Cívico Gubernamental, Fondo para el Desarrollo Empresarial de los Profesionales Agrícolas, Contrato de Administración de Garantía Soberana y Fiduciaria Otorgada por el Gobierno de Honduras, Acceso al crédito Agrícola, Comisión Nacional de Vivienda y Asentamientos Humanos, Marina Mercante, Fondo Para el Fomento de la Micro, Pequeña y Mediana Empresa.

#### 21311 Fondos de Tercero Recibidos en Custodia

El saldo refleja el monto total de los valores adeudados a terceros, por concepto de impuesto sobre venta, impuestos por servicios de vías públicas y tributos al consumo de combustible utilizados en la generación de energía eléctrica, para una devolución posterior; así como fondos provenientes del Programa Alianza Corredor Seco.

Descripción	31/12/2020	31/12/2019	Variación
Inversión Estratégica de Honduras (INVEST-HONDURAS)	1,205,678.31	1,205,678.31	0.00
Servicios Financieros de la Administración Central	98,768,493.37	86,131,544.33	12,636,949.04
<b>Totales</b>	<b>99,974,171.68</b>	<b>87,337,222.64</b>	<b>12,636,949.04</b>



### 21312 Fondos de Terceros Recibidos en Garantía

El saldo refleja el monto de los fondos propiedad de terceros, retenidos a los contratistas para garantía de las obras de construcción y otros servicios técnicos profesionales que requieren garantía de trabajo.

Descripción	31/12/2020	31/12/2019	Variación
Secretaría de Finanzas	75,673,542.16	74,980,030.77	693,511.39
Servicios Financieros de la Administración Central	283,427.30	565,020.60	-281,593.30
<b>Totales</b>	<b>75,956,969.46</b>	<b>75,545,051.37</b>	<b>411,918.09</b>

### 21313 Fondos de Terceros en la CUT

El saldo refleja el monto de los fondos de las Instituciones Descentralizadas, Empresas Públicas, y Gobiernos locales que operan con la CUT, los cuales son recibidos de manera transitoria en la cuenta Única de Tesorería (CUT), y registrados en sus respectivas libretas, por concepto de ingresos propios, transferencias y otras operaciones, que deben ser operados de acuerdo con lo ordenado por sus titulares y autoridades.

Descripción	31/12/2020	31/12/2019	Variación
Alcaldía Municipal del Distrito Central	0.97	0.16	0.81
Comisión Nacional Pro Instalaciones Deportivas y Mejoramiento del Deporte	6,399,243.42	7,114,474.83	-715,231.41
Comisión para la Defensa y Promoción de la Competencia	8,795,097.28	2,233,138.82	6,561,958.46
Comité Nacional de Prevención Contra la Tortura, Tratos Crueles, Inhumanos o Degradantes	296.72	328,854.66	-328,557.94
Confederación Deportiva Autónoma de Honduras (CONDEPAH)	195,695.78	602,254.77	-406,558.99
Consejo Nacional Supervisor de Cooperativas	26,346,585.92	20,728,870.87	5,617,715.05
Empresa de Correos de Honduras	7,559,496.99	5,695,210.41	1,864,286.58
Empresa Nacional de Energía Eléctrica	2,911,435,615.57	1,025,812,722.71	1,885,622,892.86
Empresa Nacional Portuaria	410,480,125.34	253,750,374.51	156,729,750.83
Ferrocarril Nacional de Honduras	1,530,730.80	1,632,964.36	-102,233.56
Instituto Hondureño de Antropología e Historia	3,273,464.60	5,013,594.63	-1,740,130.03
Instituto Hondureño de Ciencia, Tecnología e Innovación	5,244,624.55	17,652,369.10	-12,407,744.55
Instituto Hondureño de Mercadeo Agrícola	7,402,732.26	13,880,247.94	-6,477,515.68
Instituto Hondureño de Turismo	218,302,233.43	181,972,313.38	36,329,920.05

Instituto Hondureño para la Prevención y Tratamiento del Alcoholismo, Drogadicción y Farmacodependencia	2,550,859.71	1,356,904.26	1,193,955.45
Instituto Nacional Agrario	94,157,448.26	125,491,552.05	-31,334,103.79
Instituto Nacional de Estadísticas	52,430,280.09	40,826,821.10	11,603,458.99
Instituto Nacional de la Mujer	6,239,713.77	5,359,972.52	879,741.25
Servicio Autónomo Nacional de Acueductos y Alcantarillados	255,998,926.79	26,584,862.38	229,414,064.41
Suplidora Nacional de Productos Básicos	4,868,718.30	4,389,930.77	478,787.53
Universidad de Ciencias Forestales	29,688,130.90	74,348,052.85	-44,659,921.95
Universidad Nacional de Agricultura	42,845,016.98	146,931,235.28	-104,086,218.30
<b>Totales</b>	<b>4,095,745,038.43</b>	<b>1,961,706,722.36</b>	<b>2,134,038,316.07</b>

## 21314 Embargos Judiciales en Custodia

El saldo refleja el monto de los fondos ordenados retener como embargos por órdenes judiciales, pertenecientes a servidores públicos y proveedores del gobierno, para ser transferidos a terceros o mantenerlos en custodia hasta que los respectivos jueces determinen su destino.

Las deducciones por embargos se clasifican por:

- 1. Embargos Sueldos Administrativo:** son las deducciones aplicadas sobre salarios de los funcionarios que laboran en las Instituciones de la Administración Central, exceptuando a los docentes.
- 2. Embargos Beneficios Administrativo:** son las deducciones aplicadas sobre los decimotercer y decimocuarto salario, y bonificación de vacaciones de los funcionarios que laboran en las Instituciones de la Administración Central, exceptuando a los docentes.
- 3. Embargos Sueldo Docentes:** son las deducciones aplicadas sobre salarios y vacaciones de los docentes que laboran para la Secretaría de Educación.
- 4. Embargos ENEE:** son las deducciones aplicadas sobre salarios y vacaciones de los funcionarios que laboran para la Empresa Nacional de Energía Eléctrica (ENEE).

Descripción	31/12/2020	31/12/2019	Variación
Embargos Sueldo Administrativo	3,076,374.14	3,241,854.45	-165,480.31
Embargos Beneficios Administrativo	253,537,782.48	209,801,613.75	43,736,168.73
Embargos Décimo Tercero Docentes	4,488,834.85	4,386,470.42	102,364.43
Embargos Décimo Cuarto Docentes	10,024.34	0.00	10,024.34
Embargos Sueldo Docentes	4,598,161.21	4,811,743.63	-213,582.42
Embargos ENEE	2,471,923.22	948,148.49	1,523,774.73
<b>Totales</b>	<b>268,183,100.24</b>	<b>223,189,830.74</b>	<b>44,993,269.50</b>

## 21315 Fondos de Terceros Fideicomisos

El saldo representa las retenciones efectuadas a los productores para ser aplicado a los préstamos, que los mismos mantienen con el Banco Fiduciario.

Descripción	31/12/2020	31/12/2019	Variación
Acceso al Crédito Agrícola MCA-Honduras	730,978.23	2,902,716.25	-2,171,738.02
Administración e Inversión para el Programa Nacional para la Reactivación del Sector Agroalimentario de Honduras (FIRSA)	783,924.52	400,670.70	383,253.82
Centro Cívico Gubernamental	0.00	264,383,921.92	-264,383,921.92
Comisión Nacional de Vivienda y Asentamientos Humanos (CONVIVIENDA),	167,938.77	2,681,440.06	-2,513,501.29
Construcción Carretera el Obispo-Empalme con Carretera a la Esperanza, Rehabilitación San Miguelito-San Juan, Bacheo San Juan Gracias Santa Rosa de Copan.	811,274.40	949,549.92	-138,275.52
Crédito Supervisado	104.34	104.34	0.00
Dirección de Niñez, Adolescencia y Familia (DINAF)	0.00	169,582.03	-169,582.03
Fideicomiso Contrato de Administración de Garantía Soberana y Fiduciaria otorgada por el Gobierno de Honduras (FOGASO)	-719,456.61	298,039.86	-1,017,496.47
Fideicomiso Fondo de Garantía Complementaria del programa de Acceso a la tierra y en el Proyecto de Competitividad Rural (FONGAC-PACTA-CONRURAL)	38,138.87	9,054,162.87	-9,016,024.00
Fideicomiso Fondo de Garantía Complementaria del Programa de Acceso a la Tierra (FONGAC-PACTA)	-22,021.74	0.00	-22,021.74
Fideicomiso Fondo para el Desarrollo Empresarial de los Profesionales Agrícolas (AGRONOMOS)	93,373.46	3,423,611.12	-3,330,237.66
Fideicomiso para promover y fortalecer el deporte a nivel nacional (FINAPRODE)	0.00	401.06	-401.06
Fideicomiso Pequeña Industria	-18,445.36	544.95	-18,990.31
Fideicomiso Producción de Granos Básicos	51,810.41	51,810.41	0.00
Fideicomiso Programa de Vivienda Ciudadana y Crédito Solidario (PROVICCSOL)	151,077.92	18,445.36	132,632.56

Fondo para el fomento de la micro, pequeña y mediana empresa. (FOMIPYME)	3,204,053.13	3,230,719.80	-26,666.67
Fondos de inversiones en Telecomunicaciones y las tecnologías de la información (CONATEL)	0.00	228,242,526.69	-228,242,526.69
Fondos para la Reconversión de Fincas Productoras de Granos Básico (FIMA)	-51,810.41	1,683,960.01	-1,735,770.42
Fortalecimiento del productor agropecuario (FORFIPA)	0.00	25,277.94	-25,277.94
Inversiones y Asignaciones (FINA)	0.00	738,433,660.75	-738,433,660.75
Línea Especial de Crédito para Bananeros Independientes y Otros (FONBAIN)	43,180.19	0.00	43,180.19
Marina Mercante	162,162.82	848,562.38	-686,399.56
Subsidio de Vivienda para la Gente	30,000.00	15,000.00	15,000.00
<b>Totales</b>	<b>5,456,282.94</b>	<b>1,256,814,708.42</b>	<b>-1,251,358,425.48</b>

Los saldos negativos reflejados en la subcuenta 21315 están en proceso de depuración y serán corregidos en la gestión 2021.

## NOTA 56

### 2141 Cuentas por Pagar de Ejercicios Anteriores

El saldo refleja el monto total de las cuentas por pagar a proveedores y contratistas, que no fueron pagados en el año que se devengaron, y está integrado por las siguientes cuentas:

Código	Descripción	31/12/2020	31/12/2019	Variación
21411	Cuentas por Pagar Comerciales de Ejercicios Anteriores	258,818,751.90	354,085,736.09	-95,266,984.19
21412	Cuentas por Pagar Contratistas de Ejercicios Anteriores	60,934,257.72	57,732,032.14	3,202,225.58
21413	Otras Cuentas por pagar de Ejercicios Anteriores	13,423,059.69	3,753,484.69	9,669,575.00
<b>Totales</b>		<b>333,176,069.31</b>	<b>415,571,252.92</b>	<b>-82,395,183.61</b>

Las variaciones se deben a:

#### Aumentos:

- La subcuenta 21412 por el registro de contratos de construcción, reparación, mantenimiento y supervisión de proyectos en ejecución, que no fueron pagados en el año que se devengaron.

- En la subcuenta 21413 por el registro de gastos de funcionamiento de Instituciones del Estado, pendientes de pago y que no fueron pagados en el año que se devengaron.

**Disminución:**

- En la subcuenta 21411, es por el pago de servicios de: telefonía fija, publicidad, alquileres de edificios, compra de equipo, contratos de consultorías, que no fueron pagados en el año que se devengaron.

**21411 Cuentas por Pagar Comerciales de Ejercicios Anteriores**

El saldo refleja el monto de los gastos por servicios públicos, contratos de arrendamiento, viáticos, servicios de alimentación en capacitaciones, pasajes, entre otros gastos, que no fueron pagados en el año que se devengaron.

**21412 Cuentas por Pagar Contratistas de Ejercicios Anteriores**

Refleja los valores adeudados por contratos de construcción, reparación, mantenimiento y supervisión de proyectos en ejecución, que no fueron cancelados en el año que fue devengado.

**21413 Otras Cuentas por pagar de Ejercicios Anteriores**

El saldo refleja las obligaciones contraídas por Servicios Financieros de la Administración Central, el Poder Judicial y el Ministerio Público, que no fueron pagados en el año que se devengaron.

**NOTA 57**

**2142 Sueldos por Pagar de Ejercicios Anteriores**

El saldo refleja el monto de las obligaciones por sueldos y salarios al personal de las Secretarías de Estado mediante planillas por personal permanente, de contrato y jornales, honorarios profesionales y gastos de representación a funcionarios de las Secretarías de

Estado, que no fueron pagados en el año que se devengaron; y está integrado por las siguientes cuentas:

Código	Descripción	31/12/2020	31/12/2019	Variación
21421	Sueldos por Pagar Funcionarios de Ejercicios Anteriores	40,722,379.46	35,916,667.24	4,805,712.22
21422	Sueldos por pagar Docentes de Ejercicios Anteriores	2,400,650.65	2,354,486.82	46,163.83
21424	Gastos de Representación por Pagar de Ejercicios Anteriores	1,490,499.65	954,999.65	535,500.00
21425	Otros Servicios No Personales por Pagar de Ejercicios Anteriores	3,813,211.91	2,989,858.42	823,353.49
<b>Totales</b>		<b>48,426,741.67</b>	<b>42,216,012.13</b>	<b>6,210,729.54</b>

Los aumentos se deben a:

- En la subcuenta 21421 por el registro de sueldos y salarios al personal de las secretarías de Estado que no fueron pagados en el año que se devengaron.
- En la subcuenta 21422 por el registro de sueldos y salarios de Docentes que no fueron pagados en el año que se devengaron.
- La subcuenta 21424 por registro de gastos de representación, ejecutados en gestiones anteriores y que no fueron pagados en el año que se devengaron.
- En la subcuenta 21425 por el registro de servicios no personales, ejecutados en gestiones anteriores y que no fueron pagados en el año que se devengaron.

#### **21421 Sueldos por Pagar Funcionarios de Ejercicios Anteriores**

El saldo refleja el monto de las obligaciones por sueldos y salarios al personal de las secretarías de Estado mediante planillas por personal permanente, de contrato y jornales; que no fueron pagados en el año que se devengaron.

#### **21422 Sueldos por Pagar Docentes de Ejercicios Anteriores**

El saldo refleja el monto de las obligaciones por sueldos y salarios de Docentes, que no fueron pagados en el año que se devengaron.

#### **21424 Gastos de Representación por Pagar de Ejercicios Anteriores**

El Saldo refleja las erogaciones efectuadas funcionarios que ejercen funciones de dirección o administración en cualquier dependencia del Estado, para representarlas en congresos, convenciones, reuniones de trabajo, de análisis o en general en la atención de asuntos relacionados con su cargo, que no fueron pagados en el año que se devengaron.

#### **21425 Otros Servicios No Personales por Pagar de Ejercicios Anteriores**

El saldo refleja el monto de las obligaciones por honorarios profesionales a personas y empresas de servicio nacionales y extranjeras contratadas por las Secretarías de Estado, que no fueron pagados en el año que se devengaron.

### **NOTA 58**

#### **2143 Contribuciones y Deducciones por Pagar de Ejercicios Anteriores**

El Saldo refleja el monto de las obligaciones patronales, deducciones a empleados y pago de prestaciones sociales, que no fueron pagados en el año que se devengaron. Es un pasivo financiero que comprende transacciones con partes relacionadas y está integrada por las siguientes subcuentas:

<b>Código</b>	<b>Descripción</b>	<b>31/12/2020</b>	<b>31/12/2019</b>	<b>Variación</b>
21431	Contribuciones Patronales por Pagar de Ejercicios Anteriores	832,994,862.71	107,566,375.06	725,428,487.65
21433	Beneficios y Compensaciones por Pagar de Ejercicios Anteriores	14,835,491.36	14,774,567.58	60,923.78
21434	Deducciones por Pagar de Ejercicios Anteriores	95,539.33	95,539.33	0.00
<b>Totales</b>		<b>847,925,893.40</b>	<b>122,436,481.97</b>	<b>725,489,411.43</b>

Las variaciones en la cuenta se deben a:

- En la subcuenta 21431, se debe al registro de obligaciones de contribuciones patronales, que no fueron pagados en el año que se devengaron.

- En la subcuenta 21433, se debe al registro de obligaciones de prestaciones sociales y otras retribuciones, que no fueron pagados en el año que se devengaron.

#### **21431 Contribuciones Patronales por Pagar de Ejercicios Anteriores**

El Saldo de refleja el monto de las obligaciones patronales hacia Entes Públicos y Privados que operan sobre las retribuciones por servicios personales, que no fueron pagados en el año que se devengaron.

#### **21433 Beneficios y Compensaciones por Pagar de Ejercicios Anteriores**

El saldo refleja el monto de las obligaciones por pago de prestaciones sociales y otras retribuciones al personal, que no fueron pagados en el año que se devengaron.

#### **21434 Deducciones por Pagar de Ejercicios Anteriores**

El saldo de refleja las obligaciones que tiene la Tesorería General de la República hacia Entes Públicos y Privados como ser (cooperativas, bancos, sindicatos e instituciones de seguridad social), que no fueron pagados en el año que se devengaron.

### **NOTA 59**

#### **2144 Cargas Fiscales por Pagar de Ejercicios Anteriores**

El Saldo representa el monto adeudado por tasas e impuestos u otras obligaciones fiscales semejantes y las multas y recargos sobre estos impuestos, que no fueron pagados en el año que se devengaron; y está integrado por las siguientes subcuentas:

<b>Código</b>	<b>Descripción</b>	<b>31/12/2020</b>	<b>31/12/2019</b>	<b>Variación</b>
21441	Impuestos por Pagar de Ejercicios Anteriores	346,968.31	346,968.31	0.00
21442	Derechos y Tasas por Pagar Ejercicios Anteriores	719,242.85	719,242.85	0.00
21443	Multas y Recargos por Pagar Ejercicios Anteriores	18,765.61	18,765.61	0.00
21444	Gastos Judiciales por Pagar Ejercicios Anteriores	2,489,599.72	1,168,910.56	1,320,689.16
<b>Totales</b>		<b>3,574,576.49</b>	<b>2,253,887.33</b>	<b>1,320,689.16</b>

La variación en la subcuenta 21444 de debe al pago de gastos judiciales, que corresponden a gestiones anteriores, y que no fueron pagados en el año que se devengaron.



#### **21441 Impuestos por Pagar de Ejercicios Anteriores**

El Saldo representa el monto adeudado por tasas e impuestos u otras obligaciones fiscales semejantes, que no fueron pagados en el año que se devengaron.

#### **21442 Derechos y Tasas por Pagar de Ejercicios Anteriores**

El saldo representa el monto adeudado por tasas e impuestos u otras obligaciones fiscales semejantes, que no fueron pagados en el año que se devengaron.

#### **21443 Multas y Recargos por Pagar de Ejercicios Anteriores**

El saldo de la subcuenta corresponde a gastos ejecutados por las Secretaría de Educación y Salud, que no fueron pagados en el año que se devengaron.

#### **21444 Gastos Judiciales por Pagar de Ejercicios Anteriores**

El saldo representa el monto adeudado por demandas al Estado de Honduras, por diferencias en contratos de rehabilitación de carreteras, y sentencias judiciales emitidas para el reintegro y pago de salarios dejados de percibir, que no fueron pagados en el año que se devengaron.

### **NOTA 60**

#### **2145 Transferencias y Subsidios por Pagar de Ejercicios Anteriores**

El saldo refleja el monto de las transferencias otorgados por el Gobierno a las diferentes instituciones del sector público y los subsidios que el Gobierno otorga a terceros, que no fueron pagados en el año que se devengaron. Está integrado por las siguientes subcuentas:

<b>Código</b>	<b>Descripción</b>	<b>31/12/2020</b>	<b>31/12/2019</b>	<b>Variación</b>
21451	Transferencias al Sector Público por Pagar de Ejercicios Anteriores	144,307,596.11	49,660,870.94	94,646,725.17
21452	Transferencias al Sector Privado por Pagar de Ejercicios Anteriores	367,184,938.59	261,711,253.59	105,473,685.00
21453	Subsidios al Sector Público por Pagar de Ejercicios Anteriores	64,961,331.00	64,961,331.00	0.00
21454	Subsidios al Sector Privado por Pagar de Ejercicios Anteriores	1,019,636.49	1,019,636.49	0.00

21457	Transferencias al Sector Externo por Pagar de Ejercicios Anteriores	11,206,060.42	11,206,060.42	0.00
<b>Totales</b>		<b>588,679,562.61</b>	<b>388,559,152.44</b>	<b>200,120,410.17</b>

Las variaciones en la cuenta se deben a:

- En la subcuenta 21451 por el registro de transferencias, devengadas en gestiones anteriores.
- En la subcuenta 21452 por transferencias registradas en gestiones anteriores, a favor de la Empresa Nacional de Energía Eléctrica, para subsidio mensual a los consumidores menores a 300kWh.

#### **21451 Transferencias al Sector Público por Pagar de Ejercicios Anteriores**

El saldo refleja el monto de las transferencias otorgadas por el Gobierno a las diferentes Instituciones del Sector Público, como: Universidades Nacionales e Instituciones Descentralizadas, para ejecutar gastos de funcionamiento, o ejecutar proyectos de inversión, que no fueron pagados en el año que se devengaron.

#### **21452 Transferencias al Sector Privado por Pagar de Ejercicios Anteriores**

El saldo refleja el monto de las transferencias otorgadas por el Gobierno a las diferentes Instituciones del Sector Privado, como: Hospitales, Asociaciones Hondureñas, programas Nacionales y Organizaciones no Gubernamentales, que no fueron pagados en el año que se devengaron.

#### **21453 Subsidios al Sector Público por Pagar de Ejercicios Anteriores**

El saldo que refleja corresponde a subsidios otorgados a las diferentes Instituciones del Sector Público, como: Universidades Nacionales e Instituciones Descentralizadas, para ejecutar gastos de funcionamiento, o ejecutar proyectos de inversión, que no fueron pagados en el año que se devengaron.

#### **21454 Subsidios al Sector Privado por Pagar de Ejercicios Anteriores**

El saldo refleja el monto de los subsidios otorgados por el Gobierno a las diferentes Instituciones del Sector Privado, como: Hospitales, Asociaciones Hondureñas, programas Nacionales, Organizaciones no Gubernamentales y al sector transporte, que no fueron pagados en el año que se devengaron.

#### **21457 Transferencias al Sector Externo por Pagar de Ejercicios Anteriores**

El saldo refleja el monto de las transferencias realizadas por las Instituciones de la Administración Central, a las diferentes Instituciones y Asociaciones del Sector Externo a las que están adscritas, que no fueron pagadas en el año que se devengaron.

#### **NOTA 61**

##### **2147 Deuda Pública Interna por Pagar de Ejercicios Anteriores**

El saldo representa los gastos de comisiones de deuda pública interna, que no fueron pagados en el año que se devengaron.

Código	Descripción	31/12/2020	31/12/2019	Variación
21473	Comisiones y otros Gastos de Deuda Pública Interna por Pagar de Ejercicios Anteriores	1,393.88	1,393.88	0.00
<b>Totales</b>		<b>1,393.88</b>	<b>1,393.88</b>	<b>0.00</b>

#### **NOTA 62**

##### **2149 Préstamos y Títulos por Pagar de Ejercicios Anteriores**

El saldo representa el Préstamo registrado en el marco del Decreto Legislativo No.164-2016, en el cual se le autoriza al poder ejecutivo la emisión de Bonos Soberanos de la República, como beneficiario la Empresa Nacional de Energía Eléctrica para poder realizar la concesión de fondos.

Código	Descripción	31/12/2020	31/12/2019	Variación
21497	Préstamos a Empresas Públicas No Financieras por Pagar de Ejercicios Anteriores	49,819,458.02	49,819,458.02	0.00
<b>Totales</b>		<b>49,819,458.02</b>	<b>49,819,458.02</b>	<b>0.00</b>

## NOTA 63

### 2151 Fondos por Reintegrar

El saldo refleja el monto total de la obligación que contraen las Instituciones de la Administración Central por los préstamos, que la Secretaría de Finanzas les otorga mediante Decretos o Acuerdos Legales, para ser restituidos en un plazo de doce meses, con la disponibilidad de los recursos presupuestados y/o los desembolsos que recibirá de los organismos externos.

Descripción	Fecha del Contrato	31/12/2020	31/12/2019	Variación
Secretaría de Agricultura y Ganadería	19/11/2014	15,000,000.00	15,000,000.00	0.00
<b>Totales</b>		<b>15,000,000.00</b>	<b>15,000,000.00</b>	<b>0.00</b>

El saldo de esta cuenta debe ser consistente con el saldo de la cuenta de activo 1171 Fondos por Reintegrar, la diferencia reflejada entre las dos cuentas se debe a:

1. En la subcuenta 1171, por el activo, se aprobó el préstamo por L. 170,000,000.00 al Instituto Nacional Penitenciario mediante acuerdo Ejecutivo No 254-2017 del 22 de mayo de 2017 con fondos del Tesoro Nacional el cual será cancelado con los fondos provenientes del Fideicomiso de Inversiones y Asignaciones (FINA); otorgado mediante Transferencia Bancaria (TRB) que registra debitando la cuenta 11711 y acreditando la Cuenta Única de Tesorería (CUT), y no aplicando el procedimiento aprobado para el registro de préstamos otorgados.
2. En la subcuenta 1171 se revirtió el préstamo por L. 15,000,000.00 de la Secretaría de Agricultura y Ganadería (SAG), por corresponder a un préstamo otorgado con fondos del patrimonio del Fideicomiso Administración e Inversión para el Programa Nacional para la Reactivación del Sector Agro-Alimentario de Honduras (FIRSA);

los que fueron transferidos a la Secretaría directamente de la cuenta bancaria del fideicomiso, y no afectando cuentas bancarias de la Administración Central, registrándose únicamente en la subcuenta 21511 fondos por reintegrar administración central.

## NOTA 64

### 2161 Fondos en Fideicomiso por Pagar

El saldo de la cuenta refleja las obligaciones por los montos invertidos en cada uno de los proyectos, que se encuentran pendientes de pago y que corresponden a la gestión actual, bajo la figura de Fideicomiso.

Código	Descripción	31/12/2020	31/12/2019	Variación
21611	Fondos en Fideicomiso por Pagar	93,476,915.79	743,572,760.64	-650,095,844.85
21614	Fideicomiso para Financiar Diferentes Programas y Proyectos de Corto Plazo	0.00	10,563,914.75	-10,563,914.75
21617	Fideicomiso Construcción Carretera Obispo-Empalme Carretera la Esperanza; Rehabilitación San Miguel Bacheo San Juan-Gracias-Santa Rosa de Copán y Mantenimiento Esperanza-Santa Rosa por Pagar	0.00	140,000,000.00	-140,000,000.00
<b>Totales</b>		<b>93,476,915.79</b>	<b>894,136,675.39</b>	<b>-800,659,759.60</b>

Las variaciones en la cuenta se deben a:

- En la subcuenta 21611 por el pago de los Desembolsos para los Fideicomisos: Fondo de Solidaridad y Protección Social para la Reducción de la Pobreza Extrema, Contrato de Concesión para el Diseño, Construcción, Financiamiento, Operación y Mantenimiento del Aeropuerto Internacional de Palmerola de la República de Honduras, Mejoramiento de la Infraestructura Vial de los Departamentos de Colón y Atlántida, para la Conversión en el Sistema de Carburación de Taxis de Uso de Combustible (gasolina) a Gas Licuado de Petróleo, e Infraestructura Vial.

- En la subcuenta 21614 por el pago de obligaciones para atender las instrucciones del fideicomitente INVEST-H/MCA Honduras, proyecto Interconector vial Regional II, Tramo CA-5 Norte: La Barca – Pimienta, de acuerdo al contrato de fideicomiso celebrado el 31 de mayo 2017 entre INVEST-H/MCA-Honduras en su condición de fideicomitente y BAC Honduras como fiduciario, para la administración de los fondos del préstamo BID 3815/BL-HO
- En la subcuenta 21617, con relación al 31 de diciembre de 2019, no se registraron obligaciones derivadas de los Decretos Legislativos No. 99-2012, 63-2013, 190-2013 y 339-2013 del proyecto “Construcción Carretera Obispo-Empalme Carretera la Esperanza; Rehabilitación San Miguelito-San Juan; Bacheo San Juan-Gracias-Santa Rosa de Copán y Mantenimiento Esperanza-Santa Rosa”.

## NOTA 65

### 2171 Otros Pasivos Corrientes

El saldo refleja las obligaciones de pago de los Fideicomisos de la Administración Central. Que son administrados por los diferentes bancos fiduciarios.

Código	Descripción	31/12/2020	31/12/2019	Variación
21714	Acreeedores por Pagar Fideicomisos	7,082,092.54	0.00	7,082,092.54
21718	Comisiones por Pagar Fideicomisos	8,493,716.32	0.00	8,493,716.32
21719	Intereses por Pagar Fideicomisos	440,426.58	0.00	440,426.58
<b>Totales</b>		<b>16,016,235.44</b>	<b>0.00</b>	<b>16,016,235.44</b>

Las variaciones en la cuenta se deben a:

- En la subcuenta 21714, por la reclasificación parcial del saldo de la subcuenta 21315 Fondos de Terceros en Fideicomiso, correspondiente a la gestión 2016, 2017, 2018 y 2019; en vista que la subcuenta 21714 no se había creado en el Plan Único de Cuentas de esas gestiones.

- En la subcuenta 21718, por la reclasificación parcial del saldo de la subcuenta 21315 Fondos de Terceros en Fideicomiso, correspondiente a la gestión 2016, 2017, 2018 y 2019; en vista que la subcuenta 21718 no se había creado en el Plan Único de Cuentas de esas gestiones.
- En la subcuenta 21719, por la reclasificación parcial del saldo de la subcuenta 21315 Fondos de Terceros en Fideicomiso, correspondiente a la gestión 2017, 2018, 2019 y 2020; en vista que la subcuenta 21719 no se había creado en el Plan Único de Cuentas de esa gestión.

#### **21714 Acreedores por Pagar Fideicomisos**

El Saldo de L. 7,082,092.54 refleja el monto de los Acreedores por Pagar, de los Fideicomisos de la Administración Central, administrados por los diferentes bancos fiduciarios.

#### **21718 Comisiones por Pagar Fideicomisos**

El Saldo de L. 8,493,716.32 refleja el monto de las Comisiones por Pagar, de los Fideicomisos de la Administración Central, administrados por los diferentes bancos fiduciarios.

#### **21719 Intereses por Pagar Fideicomisos**

El Saldo de L. 440,426.58 refleja el monto de los Intereses por Pagar, de los Fideicomisos de la Administración Central, administrados por los diferentes bancos fiduciarios.

#### **NOTA 66**

##### **2181 Fideicomiso por Pagar de Ejercicios Anteriores**

El saldo de esta cuenta refleja las obligaciones por los montos invertidos en cada uno de los proyectos bajo la figura de Fideicomisos, que se encuentran pendientes de pago y que corresponden a gestiones anteriores.

Código	Descripción	31/12/2020	31/12/2019	Variación
21811	Fondos en Fideicomiso por Pagar de Ejercicios Anteriores	798,727,520.06	973,573,950.92	-174,846,430.86
21814	Fideicomiso para Financiar Diferentes Programas y Proyectos de Corto Plazo por Pagar de Ejercicios Anteriores	386,100.75	0.00	386,100.75
21817	Fideicomiso Construcción Carretera Obispo-Empalme Carretera la Esperanza; Rehabilitación San Miguel Bacheo San Juan-Gracias-Santa Rosa de Copán y Mantenimiento Esperanza-Santa Rosa por Pagar de Ejercicios Anteriores	130,000,000.00	0.00	130,000,000.00
<b>Totales</b>		<b>929,113,620.81</b>	<b>973,573,950.92</b>	<b>-44,460,330.11</b>

El saldo de la subcuenta 21811 Fondos en Fideicomiso por Pagar de Ejercicios Anteriores, está integrado así: Fondo de Inversión de Telecomunicaciones y las Tecnologías de la Información L. 418,012,671.26, Administración e Inversión para el Programa Nacional para la Reactivación del Sector Agroalimenticio de Honduras L. 700,000.00, Estructuración, Financiamiento y Desarrollo del Proyecto de Modernización, Mejoramiento, Administración y Operación del Sistema de Control Migratorio y Emisión de Pasaportes de Honduras L. 176,782,733.25, Mejoramiento de la Infraestructura Vial de los Departamentos de Colon y Atlántida L. 117,600,000.00, Para la Conversion en el Sistema de Carburacion de Taxis L. 5,000,000.00, Mejoramiento de la Infraestructura y Servicios de Islas de la Bahía L. 61,195,418.00 y Construcción del Aeropuerto Internacional de Palmerola L. 19,436,697.55

Las variaciones en la cuenta se deben a:

**Aumentos:**

- En la subcuenta 21814 se debe al registro de devengados convertidos del Fideicomiso de Ampliación y mejoramiento de la Carretera CA-5.
- En la subcuenta 21817 se debe al registro de devengados convertidos en el 2019, por el registro de obligaciones derivadas de los Decretos Legislativos No. 99-2012, 63-2013, 190-2013 y 339-2013 del proyecto “Construcción Carretera Obispo-



Empalme Carretera la Esperanza; Rehabilitación San Miguelito-San Juan; Bacheo San Juan-Gracias-Santa Rosa de Copán y Mantenimiento Esperanza-Santa Rosa”.

#### Disminución:

- En la subcuenta 21811 por el pago de los Devengados convertidos para los Fideicomisos: Fideicomiso a: Fondo de Inversión de Telecomunicaciones y las Tecnologías de la Información, Administración e Inversión para el Programa Nacional para la Reactivación del Sector Agroalimenticio de Honduras, Estructuración, Financiamiento y Desarrollo del Proyecto de Modernización, Mejoramiento, Administración y Operación del Sistema de Control Migratorio y Emisión de Pasaportes de Honduras, Mejoramiento de la Infraestructura Vial de los Departamentos de Colon y Atlántida, Para la Conversión en el Sistema de Carburación de Taxis, Fondo de Solidaridad con el Migrante Hondureño, Mejoramiento de la Infraestructura y Servicios de Islas de la Bahía y Construcción del Aeropuerto Internacional de Palmerola.

#### NOTA 67

##### 2211 Deuda de Largo Plazo

El saldo que refleja la subcuenta 22112 Deuda por Pagar por Contratos de Alianzas Publicas Privadas representa la deuda proveniente de acuerdos de concesión en el marco de las Alianza Público Privada, bajo el modelo del pasivo financiero; donde el Gobierno de Honduras tiene una obligación de compensar al operador por la Construcción, Operación o actualización de un activo de servicio de concesión, mediante una serie predeterminada de pagos y contabiliza el pasivo reconocido como un pasivo financiero.

Código	Descripción	31/12/2020	31/12/2019	Variación
22112	Deuda por Pagar por Contratos de Alianzas Publicas Privadas	5,439,019,237.10	5,376,443,743.82	62,575,493.28
<b>Totales</b>		<b>5,439,019,237.10</b>	<b>5,376,443,743.82</b>	<b>62,575,493.28</b>

Descripción Construcción en Concesión	Nombre del Proyecto	31/12/2020	31/12/2019	Variación
Edificio que albergará las Instituciones del Estado	Centro Cívico Gubernamental José Cecilio del Valle	5,439,019,237.10	5,376,443,743.82	62,575,493.28
<b>Totales</b>		<b>5,439,019,237.10</b>	<b>5,376,443,743.82</b>	<b>62,575,493.28</b>

La variación se debe al reconocimiento de la deuda al 31 de diciembre de 2020, por las inversiones ejecutadas por el concesionario Desarrolladora y Operadora de Infraestructura de Honduras S.A de C.V., por la Construcción del Centro Cívico Gubernamental.

## NOTA 68

### 2221 Deuda Pública Interna

El saldo de esta cuenta representa el endeudamiento interno del Gobierno de Honduras a Largo Plazo, originado por la venta de Títulos y Valores (Bonos) vendidos en el mercado, a un Plazo de Vencimiento mayor a doce meses, con el objetivo de captar recursos financieros (efectivo) para el cumplimiento de obligaciones de pago.

A la fecha de vencimiento estas obligaciones pueden ser pagadas totalmente, o antes de la fecha de vencimiento estas pueden ser permutadas a un nuevo plazo, y tasa de interés según acuerdo con el tenedor del título.

Del total del saldo que refleja esta cuenta, existe una parte que fue vendida en Dólares y será pagada en Dólares, por lo tanto, el saldo de esta cuenta se ajusta mensualmente de acuerdo con la fluctuación en el tipo cambio del dólar respecto al lempira. Esta cuenta es un Pasivo Financiero medido a costo amortizado.

Código	Descripción	31/12/2020	31/12/2019	Variación
GI00001	DEUDA AGRARIA	7,373,217.83	10,149,602.45	-2,776,384.62
GI00002	DEUDA AGRARIA	34,589,159.20	38,588,565.36	-3,999,406.16
GI00003	DEUDA AGRARIA	18,075,610.34	20,521,686.92	-2,446,076.58
GI00073	BONOS CONADI "A"	288,655.26	288,655.26	0.00
GI00081	BONOS CONADI "A"	371,724.73	371,724.73	0.00
GI00111	MELVA RUBY VASQUEZ	92,576.29	92,576.29	0.00

GI00142	BONOS CONADI "A"	495,062.33	495,062.33	0.00
GI00149	BONOS CONADI "A"	33,266.72	33,266.72	0.00
GI00150	BONO EL ZARZAL	0.00	15,474,995.61	-15,474,995.61
GI00182	BONOS CONADI "A"	133,158.00	133,158.00	0.00
GI00208	BONOS ESPECIALES CLASE "A"	1,750,000.00	10,549,500.00	-8,799,500.00
GI00228	BONOS/LETRAS GOB. DE HON.(GDH)	-301,957.90	299,698,042.10	-300,000,000.00
GI00229	BONOS ESPECIALES DEUDA AGRARIA	406,050,000.00	406,050,000.00	0.00
GI00232	BONOS/LETRAS GOB DE HOND.(GDH)	66,932,512.49	64,584,294.62	2,348,217.87
GI00233	B. GOBIERNO DE HONDURAS (GDH)	1,048,372,000.00	1,048,372,000.00	0.00
GI00235	BONOS/LETRAS GOB.HOND(GDH)	5,696,129,000.00	5,696,129,000.00	0.00
GI00239	BONOS/LETRAS GOB DE HON(GDH)	9,963,849,000.00	17,658,593,000.00	-7,694,744,000.00
GI00240	B/LET. GOB.HON.PERMUTAS(GDH-P)	7,913,660,000.00	10,913,660,000.00	-3,000,000,000.00
GI00241	BONOS/LETRAS GOB.DE HOND(GDH)	11,755,052,000.00	11,955,052,000.00	-200,000,000.00
GI00242	B/LETRAS GOB DE HOND PERMUTAS	3,000,000,000.00	3,000,000,000.00	0.00
GI00247	BONOS/LETRAS GOB DE HOND(GDH)	17,130,845,000.00	18,177,700,000.00	-1,046,855,000.00
GI00250	B/LETRAS GOB DE HOND - PERMUTAS	5,909,573,591.70	5,933,397,995.00	-23,824,403.30
GI00251	BONOS-LETRAS GOB.DE HOND(GDH)	16,884,340,000.00	16,884,340,000.00	0.00
GI00252	B-LETRAS GOB DE HOND PERMUTAS	2,215,492,000.00	2,215,492,000.00	0.00
GI00253	BONOS-LETRAS GOB-DE HOND(GDH)	21,489,553,000.00	21,489,553,000.00	0.00
GI00254	BONOS-LETRAS GOB-DE HOND(GDH-P)	2,652,510,000.00	2,652,510,000.00	0.00
GI00259	BONOS-LETRAS GOB-DE HOND.(GDH)	29,043,533,000.00	0.00	29,043,533,000.00
<b>Totales</b>		<b>135,238,791,576.99</b>	<b>118,491,830,125.39</b>	<b>16,746,961,451.60</b>

Las variaciones se deben a:

**Aumentos:**

- Venta en efectivo de colocación de Bonos mediante Subasta Pública, por un monto de L. 25,617,305,344.55

- Emisión de Bonos especiales de Deuda Agraria, por un monto de L. 3,906,550,000.00
- Registro de descuentos otorgados en la colocación de Bonos mediante Subasta Pública, por un monto de L. 4,034,240.40

#### Disminuciones:

- Pagos de Servicio de Deuda correspondientes a vencimientos de capital, por un monto de L. 8,353,046,363.03
- Registro de intereses devengados, generados en Colocación de Bonos mediante Subasta Pública, por un monto de L. 484,356,584.87
- Ajustes por fluctuación en el tipo cambio de colocaciones de bonos en dólares, de por un monto de L. 21,476,185.43

#### NOTA 69

##### 2222 Préstamos Internos del Sector Privado de Largo Plazo

Se registran los préstamos de origen interno recibidos por el Sector Privado, con plazo de vencimiento mayor a doce meses.

Código	Descripción	31/12/2020	31/12/2019	Variación
22221	Préstamos Internos del Sector Privado de Largo Plazo	2,729,140,604.98	3,820,338,961.02	-1,091,198,356.04
<b>Totales</b>		<b>2,729,140,604.98</b>	<b>3,820,338,961.02</b>	<b>-1,091,198,356.04</b>

La disminución en la cuenta, con relación al 31 de diciembre de 2019, se debe al pago del servicio de deuda del préstamo otorgado por Banco FICOHSA a la Secretaría de Finanzas mediante Contrato firmado el 09 de mayo 2016, autorizado mediante Decreto Legislativo No 154-2015 publicado en la Gaceta el 30/01/2016, para la Construcción y Supervisión de

las obras necesarias para la finalización del Proyecto Rehabilitación de la Carretera Tegucigalpa-Catacamas, sección III, Río Dulce-Limonas.

## NOTA 70

### 2223 Préstamos Internos del Sector Público de Largo Plazo

El saldo de la cuenta representa el endeudamiento interno del Gobierno de Honduras a Largo Plazo, originado por la obtención de Préstamos a un Plazo de Vencimiento mayor a doce meses, con el objetivo de captar recursos financieros (efectivo) para el cumplimiento de obligaciones de pago.

Código	Descripción	31/12/2020	31/12/2019	Variación
22231	Préstamos Internos de la Administración Central de Largo Plazo	144,684,600.00	172,445,000.00	-27,760,400.00
22235	Préstamos Internos de Empresas Públicas Financieras de Largo Plazo	11,554,703,505.29	0.00	11,554,703,505.29
<b>Totales</b>		<b>11,699,388,105.29</b>	<b>172,445,000.00</b>	<b>11,526,943,105.29</b>

Las variaciones en la cuenta se deben a:

#### Aumento:

- En la subcuenta 22235 por el registro del préstamo otorgado a la Secretaría de Finanzas según convenio de crédito BCH-SEFIN "Ley de Auxilio al Sector Productivo y a los Trabajadores ante los Efectos de la Pandemia Provocada por el COVID-19", Decreto Ejecutivo No. PCM-034-2020.

#### Disminución:

- En la subcuenta 22231, con relación al 31 de diciembre de 2019, se debe al pago del servicio de deuda, correspondiente a vencimientos de capital del préstamo EXIMBANK CHINA, y al registro de la revaluación del Préstamos, por fluctuación cambiaria.

## NOTA 71

### 2224 Deuda Pública Externa

El saldo de esta cuenta representa el Endeudamiento Externo del Gobierno de Honduras a Largo Plazo, originado por los Convenios de Préstamos con los Gobiernos y Organismos Internacionales, a un plazo de vencimiento mayor a doce meses, con el objetivo de captar recursos financieros (efectivo) para el cumplimiento de obligaciones de pago por la Ejecución de Proyectos de Desarrollo.

El Saldo de la Deuda Pública Externa está compuesto en su mayoría por Préstamos Multilaterales, siendo el Banco Interamericano de Desarrollo, Banco centroamericano de Integración Económica y Banco Mundial los mayores aportantes, seguido por los Tenedores de Bonos y Obligaciones, Préstamos Bilaterales y Bancos Comerciales u Otras Instituciones Financieras.

El Endeudamiento Externo de Honduras está principalmente constituido en Dólares Americanos, Euros y un porcentaje menor en diversas divisas, por lo tanto, el saldo de esta cuenta se ajusta mensualmente de acuerdo con la fluctuación en el tipo cambio del dólar y otras monedas respecto al lempira. Es un Pasivo Financiero medido al costo amortizado.

Organismo	31/12/2020	31/12/2019	Variación
<b>Multilaterales</b>	<b>128,296,700,076.63</b>	<b>110,541,137,918.93</b>	<b>17,755,562,157.70</b>
Asociación Internacional de Fomento	24,915,179,110.10	22,371,925,844.20	2,543,253,265.90
Banco Centroamericano de Integración Económica	35,698,418,704.76	27,143,663,682.69	8,554,755,022.07
Banco Interamericano de Desarrollo	63,699,692,826.11	56,812,183,458.20	6,887,509,367.91
Fondo Internacional de Desarrollo Agrícola	1,841,927,448.81	1,806,585,051.64	35,342,397.17
Mega Internacional Commercial Bank CO., LTD (China-Taiwan)	1,039,585,336.48	1,201,249,236.52	-161,663,900.04
Opec Fund for International Development	1,101,896,650.37	1,205,530,645.68	-103,633,995.31
<b>Bilaterales</b>	<b>64,614,093,017.37</b>	<b>63,344,978,156.07</b>	<b>1,269,114,861.30</b>
Agencia Internacional del Japón	69,663,296.72	50,817,233.44	18,846,063.28
Artigiancassa (Italia)	1,898,750,616.23	1,731,608,795.01	167,141,821.22
Export Import Bank - India	489,404,239.54	540,498,898.07	-51,094,658.53
Export Import Bank-Korea	1,587,865,382.70	1,506,152,395.48	81,712,987.22
Export-Import Bank of the Republic Of China	10,851,345,000.00	11,085,750,000.00	-234,405,000.00
Fondo Arabe Kuwaiti para el Desarrollo	924,929,002.92	1,036,110,848.75	-111,181,845.83
Fondo Nórdico de Desarrollo	794,814,576.63	773,883,066.80	20,931,509.83
ING Bank N.V.	776,934,853.25	659,069,670.74	117,865,182.51
Instituto Crédito Oficial - España	970,295,875.80	1,075,044,133.80	-104,748,258.00
International Cooperation and Development Fund	94,254,427.72	123,424,301.27	-29,169,873.55

Kredistantal Fur Wiederaufbau (Gobierno Alemán)	955,728,602.88	882,190,931.24	73,537,671.64
Land Bank Of Taiwan OFFSHORE BANKING BRANCH	214,347,606.46	273,722,268.76	-59,374,662.30
Petroleos de Venezuela S.A. (PDVSA)	1,580,379,536.52	1,727,205,612.71	-146,826,076.19
The Bank of New York Mellon	43,405,380,000.00	41,879,500,000.00	1,525,880,000.00
<b>Bancos y Otras Instituciones Externas</b>	<b>4,941,523,206.00</b>	<b>5,271,029,246.99</b>	<b>-329,506,040.99</b>
American Express International	7,313,866.82	7,471,857.09	-157,990.27
Banco de Desarrollo Económico y Social de Venezuela (BANDES)	596,823,975.00	609,716,250.00	-12,892,275.00
Banco Europeo de Inversiones (BEI)	1,771,125,345.58	1,809,384,256.03	-38,258,910.45
Banco Nac. de Desarrollo Economico y Social - BNDES, Brasil	1,014,290,272.55	1,158,106,364.79	-143,816,092.24
Bank of América USA	22,908,395.00	23,403,250.00	-494,855.00
Citibank NA	0.00	116,646,725.00	-116,646,725.00
Deutsche Bank	1,862,165.80	1,902,391.32	-40,225.52
Unicredit Bank Austria	1,527,199,185.25	1,544,398,152.76	-17,198,967.51
<b>Proveedores</b>	<b>35,785,517.31</b>	<b>36,558,537.08</b>	<b>-773,019.77</b>
Laboratorio Bago S.A.	35,785,517.31	36,558,537.08	-773,019.77
<b>Totales</b>	<b>197,888,101,817.31</b>	<b>179,193,703,859.07</b>	<b>18,694,397,958.24</b>

Las variaciones se deben a:

#### Aumentos:

- Desembolsos por un monto de L. 38,645,581,912.69 mediante modalidad de efectivo.
- Desembolsos por un monto de L. 652,606,470.55 mediante modalidad de pagos directos.

#### Disminuciones:

- Pagos de Servicio de Deuda correspondientes a vencimientos de capital, por un monto de L. 17,704,062,414.77
- Ajustes por fluctuación en el tipo cambio del dólar y otras monedas respecto al Lempira, por un monto de L. 2,903,396,780.21

## NOTA 72

### 2231 Otros Pasivos no Corrientes

El saldo que refleja la subcuenta 22311 Ingresos Cobrados por Adelantado de Largo Plazo representa el registro de los Acuerdos de Concesión en el marco de las Alianza Público Privada, bajo el modelo de derecho de uso al operador; donde el Gobierno de Honduras concede al operador el derecho a obtener ingresos por el uso del activo por parte de terceros, y reconoce los ingresos que surgen del intercambio de activos entre el Gobierno de Honduras y el Operador; y también reconoce un pasivo como la parte no devengada de ingresos que surgen de dicho intercambio, el cual se ira rebajando en la medida que se vayan devengando los ingresos.

Código	Descripción	31/12/2020	31/12/2019	Variación
22311	Ingresos Cobrados por Adelantado de Largo Plazo	5,028,431,840.59	4,897,164,565.49	131,267,275.10
<b>Totales</b>		<b>5,028,431,840.59</b>	<b>4,897,164,565.49</b>	<b>131,267,275.10</b>

Descripción del Activo/ Construcción en Concesión	Nombre del Proyecto	31/12/2020	31/12/2019	Variación
Aeropuertos de Toncontín de Tegucigalpa, Ramón Villeda Morales de San Pedro Sula, Golosón de la Ceiba y Roatán en Islas de la Bahía	Contrato de Concesión Interairport	0.00	359,468.35	-359,468.35
Carretera Goascorán- Villa de San Antonio y Tegucigalpa-San Pedro Sula- Cortes	Corredor Logístico	2,205,402,597.03	2,346,851,332.16	-141,448,735.13
Carretera El Progreso-Tela, San Pedro Sula -El Progreso y La Barca-El Progreso	Corredor Turístico	474,394,992.25	474,394,992.25	0.00
Red Vial de San Pedro Sula	Siglo XXI	215,319,813.09	190,483,295.36	24,836,517.73
<b>Sub-Total</b>		<b>2,895,117,402.37</b>	<b>3,012,089,088.12</b>	<b>-116,971,685.75</b>
Construcción del Aeropuerto Internacional de Palmerola	Diseño Construcción, Financiamiento, Operación y Mantenimiento del Aeropuerto Internacional de Palmerola	2,133,314,438.22	1,885,075,477.37	248,238,960.85
<b>Sub-Total</b>		<b>2,133,314,438.22</b>	<b>1,885,075,477.37</b>	<b>248,238,960.85</b>
<b>Totales</b>		<b>5,028,431,840.59</b>	<b>4,897,164,565.49</b>	<b>131,267,275.10</b>



El Proyecto Corredor Turístico. -Carretera El Progreso -Tela, San Pedro Sula - El Progreso y La Barca-El Progreso; mediante Decreto Legislativo No. 204-2012; adjudicado al concesionario Autopistas del Atlántico, S. A. de C.V. con una Inversión Ejecutada al 30 de junio de 2018 L.1,042,384,057.18.

El Congreso Nacional aprobó “Acuerdo de Terminación Anticipada de Contrato” mediante Decreto Legislativo No. 186-2018, publicado en el diario oficial la Gaceta el 28 de diciembre de 2018, al no poder operar las estaciones de peaje, no es posible contar con los fondos necesarios para la financiación de las obras. La no operación de las estaciones de peaje se debe a la destrucción de estas por los participantes de las manifestaciones sociales que las incendiaron en 2 ocasiones distintas

A los efectos de determinar el monto de la compensación por término anticipado del Contrato de Concesión que se debe pagar al Concesionario en virtud de las Cláusulas 16.5.5 y 16.5.6 del Contrato el Concedente ha Contratado a PricewaterhouseCoopers-Chile. Cabe mencionar que aún no se tiene un cálculo certificado por dicha entidad auditora.

Las variaciones se deben a:

**Aumentos:**

- En el proyecto del Siglo XXI, la variación de L. 24,836,517.73 se debe a los ingresos registrados por la ejecución de enero a diciembre de 2020 de L. 147,879,012.72 menos el reconocimiento de los ingresos de la gestión 2020, registrados como pasivos diferidos por L. 123,042,494.99
- En el proyecto Diseño, Construcción, Financiamiento, Operación y Mantenimiento del Aeropuerto Internacional de Palmerola, la variación de L. 248,238,960.85 se debe a los ingresos registrados por la ejecución de enero a diciembre de 2020 por un valor de L. 379,467,384.00 menos el reconocimiento de los ingresos de la gestión 2020 registrados como pasivos diferidos por L.131,228,423.15

### Disminuciones:

- En el proyecto de concesión de Aeropuerto la variación de L. -359,468.35 se debe que en la gestión 2020 no hubo ingresos por Ejecución y a estos se le restan el reconocimiento de los ingresos de la gestión 2020, por L. -359,468.35 registrados como pasivos diferidos.
- En el proyecto de Corredor Logístico, la variación de L -141,448,735.13 se debe a los ingresos registrados por la ejecución de enero a diciembre de 2020 por un valor de L. 4,470,639.42 menos el reconocimiento de los ingresos de la gestión 2020, registrados como pasivos diferidos por L. 145,919,374.55

El Gobierno de Honduras tiene contratos firmados bajo el modelo de derecho de uso al operador para los siguientes Proyectos:

Descripción del Proyecto	Descripción	Concesionario	Monto de Inversión	Plazo de Concesión	Derechos del Concesionario
Contrato de Concesión Interairport	Aeropuertos de Toncontín de Tegucigalpa, Ramón Villeda Morales de San Pedro Sula, Golosón de la Ceiba y Roatán en Islas de la Bahía	Interairport S. A	L.1,175,297,220.07	20 años Concluyó el 28 de septiembre de 2020	Recibir ingresos por la administración de los 4 aeropuertos
Corredor Logístico	Carretera Goascorán- Villa de San Antonio y Tegucigalpa-San Pedro Sula- Cortes	Concesionaria Vial de Honduras S. A. de C. V.	\$ 121,024,109.99	20 años	Recibir ingresos por peaje durante un plazo de 20 de años.
Siglo XXI	Red Vial de San Pedro Sula	Consortio SPS Siglo XXI	L.1,845,637,424.82	15 años	Recibir ingresos por peaje durante un plazo de 15 de años.
Aeropuerto Internacional de Palmerola	Diseño Construcción, Financiamiento, Operación y Mantenimiento del Aeropuerto Internacional de Palmerola	Palmerola International Airport S.A. de C.V.	\$163,259,366.70	30 años	Recibir ingresos por la administración del aeropuerto

## NOTA 73

### 2261 Alivios

El saldo refleja el monto de deuda que proviene del alivio de préstamos del sector externo de largo plazo; y que los fondos de servicio de deuda serán destinados para ejecución de proyectos, de acuerdo con Convenios suscritos con los Organismos Internacionales.

Las condiciones para el acceso a los préstamos aliviados son:

- Evidencia que el presente convenio ha sido suscrito, aprobado y ratificado por el Poder Ejecutivo y el Poder Legislativo del País.
- Evidencia de que el Contrato de Préstamo que se derive de la aplicación del presente Convenio, ha sido suscrito, aprobado y ratificado por el Poder Legislativo del País.
- Que el país este al día con los préstamos y no tenga adeudos vencidos a la fecha de corte, incluyendo intereses devengados, de acuerdo con los registros de los organismos.

Organismo	31/12/2020	31/12/2019	Variación
<b>Multilateral</b>	<b>33,073,062,008.15</b>	<b>35,069,552,401.40</b>	<b>-1,996,490,393.25</b>
Asociación Internacional de Fomento	15,927,850,724.11	16,614,501,003.14	-686,650,279.03
Banco Centroamericano de Integración Económica	2,232,619,954.96	2,280,847,827.22	-48,227,872.26
Banco Interamericano de Desarrollo	12,448,688,616.10	13,588,653,412.54	-1,139,964,796.44
Fondo Internacional de Desarrollo Agrícola	37,851,497.89	38,669,145.88	-817,647.99
Fondo Japones para Cooperación Internacional (OEFC)	1,880,286,278.94	1,989,326,751.73	-109,040,472.79
International Bank for Reconstruction and Development (BIRF)	511,997,423.70	523,057,320.53	-11,059,896.83
Opec Fund for International Development	33,767,512.45	34,496,940.36	-729,427.91
<b>Bilateral</b>	<b>3,211,224,033.10</b>	<b>3,484,679,517.34</b>	<b>-273,455,484.24</b>
Agencia Danesa de Crédito a la Exportación	8,577,667.27	9,897,916.81	-1,320,249.54
Artigiancassa (Italia)	837,513,668.77	864,393,682.85	-26,880,014.08
Cassa Depositi e Prestiti S.P.A.	45,331,094.18	47,864,905.82	-2,533,811.64
Coface (Francia)	39,595,747.21	48,706,894.40	-9,111,147.19
Cons Hazama Mitsui	121,025,708.61	127,675,942.11	-6,650,233.50
Defense Security Assistance Agency	21,910,556.42	26,231,646.57	-4,321,090.15
Export Development Corporation ¿Canadá	18,408,064.45	22,256,443.46	-3,848,379.01
Export Import Bank of USA	2,970,672.89	3,664,695.94	-694,023.05
Instituto Crédito Oficial - España	489,352,379.50	587,569,379.09	-98,216,999.59

Kawasaki Heavy Industries	145,704,783.67	153,548,111.56	-7,843,327.89
Kredistantal Fur Wiederaufbau (Gobierno Alemán)	1,416,153,657.72	1,513,736,524.24	-97,582,866.52
NCM/Atradius DSB	17,145,183.69	20,357,001.68	-3,211,817.99
USAID	47,534,848.72	58,776,372.81	-11,241,524.09
<b>Bancos y Otras Instituciones Externas</b>	<b>386,689,198.73</b>	<b>396,926,830.76</b>	<b>-10,237,632.03</b>
Banco de Desarrollo Económico y Social de Venezuela (BANDES)	198,570,004.03	202,859,407.96	-4,289,403.93
Citibank NA	1,445,960.29	1,477,195.16	-31,234.87
Compañía Española de Crédito a la Exportación (CESCE)	186,673,234.41	192,590,227.64	-5,916,993.23
<b>Totales</b>	<b>36,670,975,239.98</b>	<b>38,951,158,749.50</b>	<b>-2,280,183,509.52</b>

Las variaciones de la subcuenta se deben a:

- Registro del devengado de servicio de deuda por vencimientos de Capital, por un monto de L. 2,155,872,391.96
- Ajustes por fluctuación en el tipo cambio del dólar y otras monedas respecto al Lempira, por un monto total de L. 138,119,471.50

## NOTA 74

### 2314 Provisión Fideicomisos

El saldo corresponde a las provisiones de los fideicomisos: Convenio para la Administración de Línea de Crédito para Bananeros Independientes, Contrato de Administración e Inversión para el Programa Nacional para la Reactivación del Sector Agroalimenticio de Honduras, Contrato de Administración de Garantía Soberana y Fiduciaria Otorgada por el Gobierno de Honduras, Contrato de Operación Funcionamiento, Financiamiento y Administración de la Propiedad Vehicular a Nivel Nacional y del Fideicomiso Comisión Nacional de Vivienda y Asentamientos Humanos.

Código	Descripción	31/12/2020	31/12/2019	Variación
23141	Provisión Fideicomisos	301,946,675.96	232,320,170.66	69,626,505.30
	<b>Totales</b>	<b>301,946,675.96</b>	<b>232,320,170.66</b>	<b>69,626,505.30</b>

La variación en la cuenta se debe al registro de la provisión de los Fideicomisos: Convenio para la Administración de Línea de Crédito para Bananeros Independientes, Contrato de Administración de Garantía Soberana y Fiduciaria Otorgada por el Gobierno de Honduras, Contrato de Administración e Inversión para el Programa Nacional para la Reactivación del Sector Agroalimenticio de Honduras, Contrato de Operación Funcionamiento, Financiamiento y Administración de la Propiedad Vehicular a Nivel Nacional y Fideicomiso Comisión Nacional de Vivienda y Asentamientos Humanos, Contrato de Administración de Garantía Soberana y Fiduciaria Otorgada por el Gobierno de Honduras.

## NOTA 75

### 3111 Capital

El saldo refleja el patrimonio neto de las instituciones descentralizadas y empresas públicas registrado en base al artículo 100 numeral 2 de la Ley Orgánica de Presupuesto. Ésta cuenta es afectada únicamente al cierre del ejercicio fiscal vigente.

Código	Descripción	31/12/2020	31/12/2019	Variación
31111	Capital	103,482,104,475.63	139,308,639,362.71	-35,826,534,887.08
<b>Totales</b>		<b>103,482,104,475.63</b>	<b>139,308,639,362.71</b>	<b>-35,826,534,887.08</b>

La variación de la cuenta se debe al registro del Patrimonio Neto de las Instituciones Descentralizadas y Empresas Públicas con base en los Estados Financieros al 31 de diciembre de 2020, remitidos a la Contaduría General de la República de acuerdo a las Normas de Cierre del ejercicio vigente.

## NOTA 76

### 3122 Reservas Fideicomisos

El saldo refleja las Reservas de los Fideicomisos: Marina Mercante, Administración e Inversión para el Programa Nacional de Reactivación del Sector Agroalimentario de Honduras, Fondo de Garantía Complementaria del Proyecto de Competitividad Rural, Convenio para la Administración de Línea Especial de Crédito para Bananeros

Independientes y otros, el Fortalecimiento Financiero del Productor Agropecuario, Fondo de Garantía Soberano.

Código	Descripción	31/12/2020	31/12/2019	Variación
31221	Reservas Fideicomisos	269,944,153.05	268,846,646.90	1,097,506.15
<b>Totales</b>		<b>269,944,153.05</b>	<b>268,846,646.90</b>	<b>1,097,506.15</b>

La variación de la cuenta, con relación al 31 de diciembre de 2019, se debe a la disminución en las reservas reflejadas en los Estados Financieros de los Fideicomisos, remitidos por los bancos que administran los fondos.

## NOTA 77

### 3141 Resultados Acumulados de Ejercicios Anteriores

El saldo refleja el déficit generado por las diferencias entre los recursos y gastos acumulados de periodos anteriores.

Código	Descripción	31/12/2020	31/12/2019	Variación
31411	Resultados Acumulados de Ejercicios Anteriores	-130,543,441,383.06	-130,305,079,961.35	-238,361,421.71
<b>Totales</b>		<b>-130,543,441,383.06</b>	<b>-130,305,079,961.35</b>	<b>-238,361,421.71</b>

La variación de la cuenta se debe a:

- Devolución de Impuestos Tributarios percibidos de años anteriores en base a resoluciones emitidas por el Servicio de Administración de Rentas, Comisión Presidencial de Administración Tributaria y la Secretaría de Finanzas.
- Registro de transferencias de equipo según resoluciones emitidas por la Dirección Nacional de Bienes del Estado, que corresponden a gestiones anteriores.
- Contabilización del inventario de materiales y suministros de gestiones anteriores.

## NOTA 78

### 3142 Resultados del Ejercicio

El saldo refleja el superávit entre los Ingresos y Gastos del 01 de enero al 31 de diciembre de 2020.

Código	Descripción	31/12/2020	31/12/2019	Variación
31421	Resultados del Ejercicio	-17,786,738,353.98	1,498,810,759.25	-19,285,549,113.23
<b>Totales</b>		<b>-17,786,738,353.98</b>	<b>1,498,810,759.25</b>	<b>-19,285,549,113.23</b>

La variación en la cuenta, con relación al 31 de diciembre de 2019, se debe a una disminución en la percepción de ingresos tributarios por el valor de L. -21,016,345,037.41

## NOTA 79

### 5111 Impuesto Sobre la Renta

Representa la recaudación del impuesto de personas naturales y jurídicas que grava los ingresos provenientes del capital, del trabajo o de la combinación de ambos.

Este impuesto se aplica a toda clase de rendimiento, ganancia, renta, interés, producto, provecho, participación, sueldo, jornal, honorario y en general cualquier percepción de efectivo, en valores en especies o en crédito que modifique el patrimonio del contribuyente.

Código	Descripción	31/12/2020	31/12/2019	Variación
51111	Impuestos sobre la Renta de Personas Naturales	5,827,864,208.86	6,209,628,909.07	-381,764,700.21
51112	Impuestos sobre la Renta de Personas Jurídicas	19,746,510,276.62	28,323,595,488.81	-8,577,085,212.19
<b>Totales</b>		<b>25,574,374,485.48</b>	<b>34,533,224,397.88</b>	<b>-8,958,849,912.40</b>

Las disminuciones en la cuenta se deben a:

- La subcuenta 51111 por la disminución en los rubros de ingresos: retención en la fuente, sobre premios de urna de lotería nacional, sobre premios de máquinas tragamonedas, y sobre premisos de lotería electrónica.
- La subcuenta 51112 por la disminución en los rubros de ingresos: pagos a cuenta, retención del Artículo 5 y 25 correspondiente a ingresos brutos obtenidos de fuentes

hondureñas no residentes o no domiciliados en el país, retención por mora artículo No.50 correspondiente recargo e intereses por mora del contribuyente que ha dejado de pagar su impuesto dentro del plazo establecido, aportación solidaria corresponde a una sobretasa del impuesto sobre la renta el cual establece una aportación solidaria del cinco por ciento (5%) que se aplica sobre el exceso de la renta neta gravable superior a un millón de lempiras, ganancias de capital Zolitur corresponde a impuesto del cuatro por ciento (4%) en sustitución del impuesto de ganancias de capital, aplicado a las persona natural o jurídica, nacional o extranjera, acogida al régimen especial de la Zona Libre Turística, retención anticipo ISR 1% correspondiente a personas naturales o jurídicas que durante los períodos fiscales estipulados en ley hayan tenido pérdidas operacionales consecutivas o alternas y que en el último período fiscal hayan tenido ingresos brutos igual o superior a cien millones de lempiras (L.100,000.000.00) anuales.

## NOTA 80

### 5112 Impuesto Sobre la Propiedad

Comprende los tributos que gravan la tradición de bienes inmuebles efectuados a título oneroso sobre los activos radicados en el país menos reservas por cuentas a cobrar y depreciaciones acumuladas permitidas por la Ley del Impuesto a la Renta de personas naturales y jurídicas. Impuesto sobre Tradición de Bienes Inmuebles, creado mediante Decreto No.76 del 9 de abril de 1957. Reformado mediante Decreto No. 17-2010 del 22 de abril del 2010.

Código	Descripción	31/12/2020	31/12/2019	Variación
51121	Impuestos sobre la Propiedad	282,379,167.69	445,650,908.50	-163,271,740.81
<b>Totales</b>		<b>282,379,167.69</b>	<b>445,650,908.50</b>	<b>-163,271,740.81</b>

La disminución en la cuenta se debe a una baja recaudación en los rubros de ingresos sobre la tradición de inmuebles, sobre la tradición de dominio de tierras que gravan la transferencia de bienes inmuebles (terrenos, fincas, edificaciones).



## NOTA 81

### 5113 Impuesto Sobre Herencia y Legados

Comprende los tributos que gravan la tradición de bienes inmuebles sobre la transmisión de bienes sea por testamento o ab-intestato y sobre donaciones entre vivos de bienes inmuebles o muebles que están situados en Honduras.

Código	Descripción	31/12/2020	31/12/2019	Variación
51131	Impuestos sobre Herencias y Legados	0.00	4,206.90	-4,206.90
<b>Totales</b>		<b>0.00</b>	<b>4,206.90</b>	<b>-4,206.90</b>

La disminución en relación a la gestión 2019 no se recibió recaudación en el rubro de ingresos por impuesto sobre legados y donaciones.

## NOTA 82

### 5114 Impuesto Sobre la Riqueza Neta

Impuesto que grava la riqueza neta definida como el valor de todas las posesiones de bienes muebles e inmuebles menos las obligaciones incurridas sobre los mismos.

Creado mediante Decreto No. 51-2003 del 10/04/2003.

Código	Descripción	31/12/2020	31/12/2019	Variación
51141	Impuestos sobre la Riqueza Neta	327,505,095.20	340,571,630.84	-13,066,535.64
<b>Totales</b>		<b>327,505,095.20</b>	<b>340,571,630.84</b>	<b>-13,066,535.64</b>

La disminución se debe a una baja en los rubros de ingresos al activo neto, correspondiente a activos que figuran en el Balance General de las personas naturales y jurídicas que tienen el carácter de comerciantes.

## NOTA 83

### 5115 Impuesto Sobre la Producción, Consumo y Ventas

Esta cuenta representa el Monto de los ingresos recaudados por concepto de la Producción Nacional o Importada, utilizando como base de cálculo el litro o al ser bebidas alcohólicas

el grado de alcohol y de los ingresos recaudados por concepto del 15% sobre Ventas de mercaderías o servicios y aguas gaseosas. El 18% cuando se aplique a las bebidas alcohólicas, cerveza, cigarrillos y Boletos aéreos de clase ejecutiva.

El Impuesto Sobre la Producción, Consumo y Ventas fueron Creado mediante Decreto Ley No.3 del 20 de febrero de 1958 y reformado por Decreto No.051-2003 del 10 de abril de 2003 y el Impuestos Sobre Ventas fue Creado mediante Decreto No.24 del 20 de diciembre de 1963, Reforma contenida en el Decreto No.51-2003 del 10 de abril del 2002 y Decreto No. 278-2013 Ley de Ordenamiento de las Finanzas Públicas, Control de las Exoneraciones y Medidas Anti evasión del 30 de diciembre 2013.

Código	Descripción	31/12/2020	31/12/2019	Variación
51151	Impuestos sobre la Producción, Consumo y Ventas	17,439,085,189.78	20,349,728,639.73	-2,910,643,449.95
51152	Impuestos sobre Ventas	33,972,372,978.08	40,826,800,803.54	-6,854,427,825.46
<b>Totales</b>		<b>51,411,458,167.86</b>	<b>61,176,529,443.27</b>	<b>-9,765,071,275.41</b>

Las disminuciones en la cuenta se deben a:

- La subcuenta 51151 por una baja recaudación en los rubros de ingresos sobre la producción de cervezas, producción y consumo de agua y gaseosas, sobre la venta de cigarrillos, y el aporte atención a programas sociales y conservación patrimonio vial que gravan la producción, transformación, refinación o importación de gasolinas, diésel, keroseno, bunker (fuel oil) y AvJet.
- La subcuenta 51152 por una baja recaudación el rubro de ingresos sobre venta el 15% aplicado por una parte en forma no acumulativa en la etapa de importación y en cada etapa de venta de mercaderías o servicios.

#### NOTA 84

##### 5116 Impuesto de Servicios y Actividades Especificas

Impuestos que gravan la producción, extracción, venta, transferencia, arrendamiento o entrega de bienes y prestación de servicio, uso de bienes y permiso para usar bienes o

realizar actividades, sin considerar si son de origen nacional o importado y pueden ser aplicados en cualquier etapa de la producción o distribución.

Código	Descripción	31/12/2020	31/12/2019	Variación
51161	Juegos de Azar	351,881.69	1,889,741.33	-1,537,859.64
51162	Timbres	5,374,150.00	7,707,852.50	-2,333,702.50
51163	Revaluación de Activos	12,138,056.71	155,064,588.08	-142,926,531.37
51165	Servicios Turísticos y otras Actividades Diversas	73,946,955.23	159,839,698.43	-85,892,743.20
51166	Aporte Atención Programas Sociales y Conservación Patrimonio Vial	303,639,076.36	328,227,105.80	-24,588,029.44
51167	Aportes Pro Seguridad Poblacional	2,486,511,573.44	2,774,345,952.38	-287,834,378.94
51168	Aporte Protección del Medio Ambiente	164,496,573.56	225,865,306.63	-61,368,733.07
<b>Totales</b>		<b>3,046,458,266.99</b>	<b>3,652,940,245.15</b>	<b>-606,481,978.16</b>

Las variaciones en las subcuentas se deben a:

- La subcuenta 51161 a la baja en el Rubro de Ingreso a Casinos de Juego Envite o Azar que gravan las licencias para operar actividades de juegos de azar.
- La subcuenta 51162 por la baja recaudación en el Rubro de Ingreso venta de Timbres de Contratación que se utilizan para los contratos, recibos y demás documentos representativos de valor que llevarán adheridos.
- La subcuenta 51163 por la baja en el Rubro de Ingreso Revaluación de Activos aplicado al incremento del valor de los activos.
- La subcuenta 51165 corresponde a la baja en el Rubro de Ingreso sobre Servicios turísticos aplicable sobre el precio de alojamiento diario de hoteles; del precio por el arrendamiento de vehículos para fines turísticos; y sobre el precio de los servicios prestados por las agencias operadoras de turismo receptivo.
- La subcuenta 51166 por una baja en el Rubro de Ingreso Impuesto al Gas LPG aplicable a la producción, transformación, refinación o importación de LPG.

- La subcuenta 51167 por la baja en los rubros de Ingresos Contribución 0.2% por transacciones Financieras, Contribución Sobre comidas Rápidas y Contribución Social del Sector Cooperativo.
- La subcuenta 51168 por una baja en los Rubros de Ingresos Contribución Minería Pro Seguridad Poblacional y la Ecotasa sobre Importación Vehículos Usados.

## NOTA 85

### 5117 Impuestos sobre la Importaciones

Impuestos que gravan las transacciones que son realizadas con el resto del mundo a través del comercio internacional, son los impuestos por entrada de bienes al país o los servicios proporcionados por no residentes a residentes. Estos pueden tener el carácter recaudador de ingresos o la finalidad de proteger la producción nacional.

Código	Descripción	31/12/2020	30/11/2019	Variación
51171	Impuestos a las Importaciones	3,282,325,990.72	4,469,191,412.06	-1,186,865,421.34
<b>Totales</b>		<b>3,282,325,990.72</b>	<b>4,469,191,412.06</b>	<b>-1,186,865,421.34</b>

La variación en la cuenta se debe a una disminución en los Rubros de Ingresos Importación Terrestre, Importación Marítima.

## NOTA 86

### 5119 Impuestos por Clasificar

Impuestos que son aplicados sobre bases distintas a las descritas en las categorías anteriores o que no han sido identificados plenamente. Se incluyen los intereses y sanciones pecuniarias por falta de pagos o pagos atrasados de impuestos que no son identificados por categoría.

Código	Descripción	31/12/2020	31/12/2019	Variación
51192	Ingresos por clasificar	1,290,513,175.26	1,613,247,142.01	-322,733,966.75
<b>Totales</b>		<b>1,290,513,175.26</b>	<b>1,613,247,142.01</b>	<b>-322,733,966.75</b>

La variación en la cuenta se debe a la disminución de reparos tributarios y aduaneros provenientes de las auditorías fiscales realizadas por Servicio de Administración de Rentas (SAR) y la Administración de Aduanas de Honduras.

## NOTA 87

### 5211 Tasas

Representa el monto de los ingresos recaudados por concepto de los importes pagados por fiscalización, habilitaciones y certificaciones que realiza el Estado, por vías publica recaudados como fondos propios por el Instituto de la Propiedad a través de los Fideicomisos Registro Vehicular y Registro de la Propiedad.

Código	Descripción	31/12/2020	31/12/2019	Variación
52111	Tasas	1,321,632,931.00	5,053,650,575.54	-3,732,017,644.54
<b>Totales</b>		<b>1,321,632,931.00</b>	<b>5,053,650,575.54</b>	<b>-3,732,017,644.54</b>

La variación en la cuenta se debe a una disminución en las recaudaciones de los rubros de multas por infracciones de la Ley de Migración Extranjera, marchamos y papeles de aduanas, tasa por llamadas al exterior, conservación del ambiente y seguridad (ZOLITUR)

## NOTA 88

### 5212 Derechos

Representa el monto de los ingresos recaudados por concepto de Derechos originarios del Estado, como ser concesiones, licencias de conducir, uso de puertos, aeropuertos.

Código	Descripción	31/12/2020	31/12/2019	Variación
52121	Derechos	577,582,810.31	964,780,303.36	-387,197,493.05
<b>Totales</b>		<b>577,582,810.31</b>	<b>964,780,303.36</b>	<b>-387,197,493.05</b>

La variación en la cuenta se debe a la disminución en las recaudaciones en los rubros Licencias de ARSA, Libreta Pasaporte, Tarjeta Identificación de Marineros, Registro Nacional de las Personas.

## NOTA 89

### 5213 Cánones y Regalías

Se aplica por el uso de activos no producidos (recursos naturales). Es el ingreso que percibe el Estado producto de leyes que le adjudican un derecho primario sobre explotaciones de recursos naturales y las explotaciones de yacimientos mineros.

Código	Descripción	31/12/2020	31/12/2019	Variación
52131	Cánones y Regalías	864,079,099.92	1,031,614,444.02	-167,535,344.10
<b>Totales</b>		<b>864,079,099.92</b>	<b>1,031,614,444.02</b>	<b>-167,535,344.10</b>

La variación en la cuenta se debe a la baja en las recaudaciones en los rubros de ingresos concesiones y frecuencia radioeléctrica y concesión de aeropuertos.

## NOTA 90

### 5214 Multas

Se registran ingresos por conceptos de multas de infracciones de Ley de Tránsito creado mediante Decreto No.64-98 del 16 de abril 1998, reformado mediante Decreto No.205-2005 de enero del 2006; multas por infracciones a la Ley de Migración y Extranjería según Decreto 208-2003 del 03 de marzo del 2004.

Código	Descripción	31/12/2020	31/12/2019	Variación
52141	Multas	363,655,185.99	502,508,131.99	-138,852,946.00
<b>Totales</b>		<b>363,655,185.99</b>	<b>502,508,131.99</b>	<b>-138,852,946.00</b>

La variación en la cuenta se debe a una disminución en las recaudaciones en el Rubro de ingreso Multas Arancelarias de Importación, trámites y multas al rubro del transporte terrestre (IHTT).

## NOTA 91

### 5216 Otros No Tributarios

Representa las recaudaciones de ingresos de origen no tributario no incluidos en las categorías anteriores como ser reparos varios, dispensas de edictos, reparos de aduanas, compensación por pérdida de activos muebles, subastas.

Código	Descripción	31/12/2020	31/12/2019	Variación
52161	Otros no Tributarios	300,694,668.88	282,955,338.02	17,739,330.86
<b>Totales</b>		<b>300,694,668.88</b>	<b>282,955,338.02</b>	<b>17,739,330.86</b>

La variación en la cuenta se debe a un aumento en las recaudaciones de ingresos por multas, subastas, devoluciones de impuestos de ejercicios fiscales anteriores, dispensas de edictos, pagos de la Empresa Energía Honduras, con respecto al 31 de diciembre 2019.

## NOTA 92

### 5311 Venta de Bienes

Representa el monto de los ingresos recaudados por concepto de la venta de impresos, productos agropecuarios y materiales diversos; que son propiedad del Gobierno.

Código	Descripción	31/12/2020	31/12/2019	Variación
53111	Venta de Bienes	10,099,817.87	87,341,082.32	-77,241,264.45
<b>Totales</b>		<b>10,099,817.87</b>	<b>87,341,082.32</b>	<b>-77,241,264.45</b>

La variación en la cuenta se debe a una disminución en los rubros de venta de impresos y la venta de artículos y materiales diversos.

## NOTA 93

### 5321 Venta de Servicios

Representa el monto de los ingresos recaudados por concepto de la prestación de servicios del Gobierno en: Puertos, impresiones, vigilancia empresarial al sector privado, servicios hospitalarios y educativos, etc.

Código	Descripción	31/12/2020	31/12/2019	Variación
53211	Venta de Servicios	417,370,991.19	582,884,380.87	-165,513,389.68
<b>Totales</b>		<b>417,370,991.19</b>	<b>582,884,380.87</b>	<b>-165,513,389.68</b>

La variación en la cuenta se debe a una disminución en la recaudación de los rubros servicios de vigilancia empresarial e Ingresos de Centros Hospitalarios.

## NOTA 94

### 5342 Comisiones

Representa los ingresos percibidos por comisiones

Código	Descripción	31/12/2020	31/12/2019	Variación
53421	Comisiones	2,450,846.50	7,478,689.00	-5,027,842.50
<b>Totales</b>		<b>2,450,846.50</b>	<b>7,478,689.00</b>	<b>-5,027,842.50</b>

La variación corresponde a la disminución por comisiones de traslado entre cuentas a BANHPROVI, comisiones por cobrar a la Empresa Nacional de Energía Eléctrica del bono soberano y por el registro de comisiones mediante documento del gasto F01 con retenciones, realizado por la Empresa de Correos de Honduras, que erróneamente utilizó el código de retención 1240 Comisiones por Títulos y Valores siendo lo correcto el código de retención del Impuesto sobre Ventas.

## NOTA 95

### 5411 Intereses por Préstamos

Representa los ingresos percibidos por intereses sobre los préstamos otorgados.

Código	Descripción	31/12/2020	31/12/2019	Variación
54111	Intereses por Prestamos	1,572,831,484.45	2,231,915,837.01	-659,084,352.56
<b>Totales</b>		<b>1,572,831,484.45</b>	<b>2,231,915,837.01</b>	<b>-659,084,352.56</b>

La variación se debe a una disminución en el registro de intereses percibidos sobre préstamo por los diferentes Bancos Fiduciarios administradores de los fideicomisos y los



intereses cobrados a la Empresa Nacional de Energía Eléctrica, derivados de Bono Soberano y pagados por el Gobierno de Honduras a través de la Institución Deuda Pública, reembolsados posteriormente por la ENEE.

## NOTA 96

### 5412 Intereses por Depósitos

Representa el ingreso percibido por intereses ganados por las cuentas bancarias, que manejan los bancos fiduciarios por diferentes fideicomisos, entre ellos: Acceso al Crédito Agrícola y El Obispo, así como los ingresos en cuentas bancarias de los Fondos de Conversión de Deuda frente a España.

Código	Descripción	31/12/2020	31/12/2019	Variación
54121	Intereses por Depósitos	114,031.95	20,883,973.80	-20,769,941.85
<b>Totales</b>		<b>114,031.95</b>	<b>20,883,973.80</b>	<b>-20,769,941.85</b>

La variación se debe a una disminución en el registro de intereses percibidos por Depósitos por Administración de Fondos del Programa de Conversión de Deuda de Honduras frente a España (Fase I) por haberse cerrado y aperturar la fase II que no se registra como parte de los activos de la Administración Central, corresponde al Banco Centroamericano de Integración Económica que administra los fondos.

## NOTA 97

### 5413 Intereses por Títulos y Valores

Representa el ingreso percibido por intereses ganados en la venta y refinanciamiento de Títulos y Valores (Bonos) y rendimientos percibidos por diferentes fideicomisos, entre ellos: Fomento de la Micro, Pequeña y Mediana Empresa, Pescadores del Golfo de Fonseca, Proyecto de Acceso al Crédito Agrícola MCA-HONDURAS, Administración e Inversión para el Programa Nacional Para la Reactivación del Sector Agroalimentario de Honduras (FIRSA), Fondo de Garantía Soberano (FOGASO), Áreas Protegidas Proyecto Corazón,

Fondo de Garantía Complementaria del Programa Acceso a la Tierra (FONGAC-PACTA) y Programa de Vivienda Ciudadana y Crédito Solidario (PROVICCSOL).

Código	Descripción	31/12/2020	31/12/2019	Variación
54131	Intereses por títulos valores	861,742,705.74	841,124,095.00	20,618,610.74
<b>Totales</b>		<b>861,742,705.74</b>	<b>841,124,095.00</b>	<b>20,618,610.74</b>

La variación se debe a un aumento de intereses percibidos en subastas de Bonos de Títulos de Deuda Publica, intereses sobre inversiones recibidos por los diferentes fideicomisos que administran los bancos fiduciarios.

## NOTA 98

### 5421 Alquileres

Representa los ingresos por concepto de alquiler de tierras y terrenos y otros alquileres.

Código	Descripción	31/12/2020	31/12/2019	Variación
54211	Alquileres de Tierras y Terrenos	13,100,898.60	9,834,944.21	3,265,954.39
54212	Otros Alquileres	116,922.20	1,359,180.24	-1,242,258.04
<b>Totales</b>		<b>13,217,820.80</b>	<b>11,194,124.45</b>	<b>2,023,696.35</b>

Las variaciones en la cuenta se deben a:

#### Aumento:

- La cuenta 54211 ingresos de alquileres de tierras y terrenos.

#### Disminución:

- La cuenta 54212 por la baja en el ingreso de Alquiler de Edificios, Locales e Instalaciones.

## NOTA 99

### 5441 Ingresos Varios de No Operación

Representa los ingresos producidos por actividades no conexas a la actividad objetivo de la Institución.

Código	Descripción	31/12/2020	31/12/2019	Variación
54411	Ingresos Varios de No Operación	0.00	564,157.49	-564,157.49
54412	Venta de Bienes de no Operación	8,008,366.40	10,721,138.86	-2,712,772.46
<b>Totales</b>		<b>8,008,366.40</b>	<b>11,285,296.35</b>	<b>-3,276,929.95</b>

La variación corresponde:

- La cuenta 54411 Ingresos varios de no operación corresponde a que en la gestión 2020 no se registró penalidad por entrega tardía de bienes por parte del proveedor y por bienes perdido con responsabilidad.
- La cuenta 54412 venta de bienes de no operación corresponde a la disminución del ingreso por subastas realizadas en 2020.

## NOTA 100

### 5511 Donaciones Corrientes del Sector Público

Recursos originados en transacciones efectuadas por público para el financiamiento y apoyo de proyectos de inversión, sin recibir contraprestación de bienes y servicios por parte de las instituciones receptoras, sin cargo de devolución y para ser aplicadas a erogaciones corrientes.

Código	Descripción	31/12/2020	31/12/2019	Variación
55111	Donaciones Corrientes del Sector Público	24,679.59	0.00	<b>24,679.59</b>
<b>Totales</b>		<b>24,679.59</b>	<b>0.00</b>	<b>24,679.59</b>

La variación corresponde al registro de las transferencias otorgadas por la Tasa de Seguridad Poblacional, a la Secretaría de Derechos Humanos.

#### NOTA 101

##### 5512 Donaciones Corrientes del Sector Externo

Recursos originados en transacciones efectuadas por el sector privado, público y externo, para el financiamiento y apoyo de proyectos de inversión, sin recibir contraprestación de bienes y servicios por parte de las instituciones receptoras, sin cargo de devolución y para ser aplicadas a erogaciones corrientes.

Código	Descripción	31/12/2020	31/12/2019	Variación
55121	Donaciones Corrientes del Sector Externo	79,912,208.05	146,601,214.69	-66,689,006.64
<b>Totales</b>		<b>79,912,208.05</b>	<b>146,601,214.69</b>	<b>-66,689,006.64</b>

La variación corresponde a que con respecto al 2019 se recibieron menos ingresos por donaciones corrientes del sector externo.

#### NOTA 102

##### 5521 Donaciones de Capital Recibidas del Sector Público

Recursos originados en transacciones efectuadas por el sector público, para el financiamiento y apoyo de proyectos de inversión, sin recibir contraprestación de bienes y servicios por parte de las instituciones receptoras, sin cargo de devolución y para ser aplicadas a erogaciones de capital.

Código	Descripción	31/12/2020	31/12/2019	Variación
55211	Donaciones de Capital de Administración Central	0.00	2,567,677.41	-2,567,677.41
<b>Totales</b>		<b>0.00</b>	<b>2,567,677.41</b>	<b>-2,567,677.41</b>

La disminución corresponde a que en gestión 2020 no se generaron ingresos por estos rubros con respecto a 2019.

## NOTA 103

### 5522 Donaciones de Capital Recibidas del Sector Externo

Recursos originados en transacciones efectuadas por el sector externo, para el financiamiento y apoyo de proyectos de inversión, sin recibir contraprestación de bienes y servicios por parte de las instituciones receptoras, sin cargo de devolución y para ser aplicadas a erogaciones de capital.

Código	Descripción	31/12/2020	31/12/2019	Variación
55221	Donaciones de Capital de Organismos Internacionales	1,423,576,689.50	1,505,331,919.54	-81,755,230.04
55222	Donaciones de Capital de Gobiernos Externos	87,552,934.08	183,727,040.79	-96,174,106.71
55223	Donaciones de Capital de Organismos Externos para Alivios	2,255,459,300.54	2,315,900,585.59	-60,441,285.05
55224	Donaciones de Capital de Gobiernos Externos para Alivios	340,155,334.98	297,897,838.55	42,257,496.43
<b>Totales</b>		<b>4,106,744,259.10</b>	<b>4,302,857,384.47</b>	<b>-196,113,125.37</b>

Las variaciones se deben a:

#### Aumento:

- La cuenta 55224 Donaciones de Capital de Gobiernos Externos para Alivios corresponde al alivio de deuda Club de París.

#### Disminuciones:

- La cuenta 55221 Donaciones de Capital de Organismos Internacionales, presenta una disminución en relación a la gestión 2019 en donaciones recibidas para el Proyecto Alianza para el Corredor Seco 522-0470-MCA-H/INVEST-H por la Agencia Internacional para el Desarrollo, Banco Centroamericano de Integración Económica

para el Proyecto Rehabilitación Vial Corredor Occidente, y Comunidad Económica Europea para el Programa EUROJUSTICIA.

- La cuenta 55222 Donaciones de Capital Recibidas del Sector Externo, corresponde a disminución en relación a la gestión 2019 en donaciones recibidas por parte del gobierno de China, Taiwán para el Programa Educación en Eficiencia Energética, Comunidad Económica Europea para el Programa Adaptación al Cambio Climático en el Sector Forestal, y Kredistantal Fur Wiederaufbau (Gobierno Alemán) para el Proyecto Medidas Complementarias MC-PROTEP.
- La cuenta 55223 Donaciones de Capital de Organismos Externos para Alivios, corresponde al Alivio de la Deuda HIPC del Fondo Monetario y de Alivio de MDRI.

#### NOTA 104

##### 5523 Donaciones de Capital Recibidas del Sector Privado

Recursos originados en transacciones efectuadas por el sector privado, para el financiamiento y apoyo de proyectos de inversión, sin recibir contraprestación de bienes y servicios por parte de las instituciones receptoras, sin cargo de devolución y para ser aplicadas a erogaciones de capital.

Código	Descripción	31/12/2020	31/12/2019	Variación
55231	Donaciones de Capital del Sector Privado	5,893,044.15	0.00	5,893,044.15
<b>Totales</b>		<b>5,893,044.15</b>	<b>0.00</b>	<b>5,893,044.15</b>

La variación corresponde a:

- Donación de equipo de informática y UPS, para el Instituto Hondureño de Transporte Terrestre a través del Fideicomiso de Inversiones y Asignaciones, FINA 2.

- Donación de equipo de informática y de mobiliario a la Dirección Nacional de Bienes del Estado por la Misión de Apoyo Contra la Corrupción e Impunidad (MACCIH).
- Donación de archivos, pintura al óleo, y equipo de informática para la Secretaría de Defensa.

## NOTA 105

### 5531 Transferencias Corrientes del Sector Público

Son Transferencias corrientes que se reciben de: Sector Publico.

Código	Descripción	31/12/2020	31/12/2019	Variación
55311	Transferencias de la Administración Central	256,839,180.28	361,209,430.28	-104,370,250.00
55312	Transferencias Corrientes de las Instituciones Descentralizadas	1,061,509.16	502,119,736.63	-501,058,227.47
55315	Transferencias Corrientes de las Empresas Públicas Financieras	27,000,000.00	0.00	27,000,000.00
55316	Transferencias Corrientes de las Empresas Públicas No Financieras	150,000,000.00	102,464,268.30	47,535,731.70
55318	Transferencias Corrientes de Gobiernos Locales	0.00	136,625.03	-136,625.03
<b>Totales</b>		<b>434,900,689.44</b>	<b>965,930,060.24</b>	<b>-531,029,370.80</b>

Las variaciones se deben a:

#### Aumentos:

- La cuenta 55315 Transferencias Corrientes de las Empresas Públicas Financieras corresponde a aplicación del Decreto No. 024-2020 del 16 de julio de 2020, en su Artículo 1 autoriza el Traslado Presupuestario y Financiero de recursos aprobados en el Presupuesto de CNBS para el ejercicio fiscal 2020, para financiar compra de equipo médico quirúrgico, reactivos, medicamentos, equipo de bioseguridad, necesarios para atender la pandemia generada por el COVID-19, en diferentes hospitales.

- La cuenta 55316 Transferencias Corrientes de las Empresas Públicas No Financieras corresponde a depósito de la Empresa Nacional Portuaria.

#### **Disminuciones:**

- La cuenta 55311 Transferencias de la Administración Central corresponde a la disminución de las transferencias realizadas por varios fideicomisos a las Instituciones.
- La cuenta 55312 Transferencias Corrientes de las Instituciones Descentralizadas corresponde a la disminución en el Alivio de la Deuda de MDRI.
- La cuenta 55318 Transferencias Corrientes de Gobiernos Locales corresponde a que en este periodo no se recibieron transferencias.

#### **NOTA 106**

##### **5533 Transferencias Corrientes del Sector Privado**

Son Transferencias corrientes que se reciben del Sector privado.

<b>Código</b>	<b>Descripción</b>	<b>31/12/2020</b>	<b>31/12/2019</b>	<b>Variación</b>
55331	Transferencias Corrientes del Sector Privado	125,825,947.89	373,257,443.08	-247,431,495.19
<b>Totales</b>		<b>125,825,947.89</b>	<b>373,257,443.08</b>	<b>-247,431,495.19</b>

La variación corresponde a una disminución en las transferencias de Interairport al Fideicomiso de Tasa de Seguridad que en este periodo no se recibieron transferencias corrientes del sector privado.



## NOTA 107

### 5541 Transferencias de Capital Recibidas del Sector Público

Recursos originados en transacciones efectuadas por el sector público, para el financiamiento y apoyo de proyectos de inversión, sin recibir contraprestación de bienes y servicios por parte de las instituciones receptoras, sin cargo de devolución y para ser aplicadas a erogaciones de capital.

Código	Descripción	31/12/2020	31/12/2019	Variación
55412	Transferencias de Capital de las Instituciones Descentralizadas	720,560.35	0.00	720,560.35
55416	Transferencias de Capital de las Empresas Públicas No Financieras	950,000,022.78	0.00	950,000,022.78
<b>Totales</b>		<b>950,720,583.13</b>	<b>0.00</b>	<b>950,720,583.13</b>

Las variaciones se deben a:

- La cuenta 55412 Transferencias de Capital de las Instituciones Descentralizadas, se debe a transferencias de cafetera eléctrica del Instituto Hondureño de Turismo a la Dirección Nacional de Bienes del Estado, mobiliario y equipo del Instituto Nacional de Estadística a la Dirección Nacional de Bienes del Estado y a la Secretaría de Defensa.
- La cuenta 55416 Transferencias de Capital de las Empresas Públicas No Financieras, corresponde a transferencias de la Empresa Nacional Portuaria.

## NOTA 108

### 5542 Transferencias de Capital Recibidas del Sector Externo

Recursos originados en transacciones efectuadas por el sector externo, para el financiamiento y apoyo de proyectos de inversión, sin recibir contraprestación de bienes y servicios por parte de las instituciones receptoras, sin cargo de devolución y para ser aplicadas a erogaciones de capital.

Código	Descripción	31/12/2020	31/12/2019	Variación
55421	Transferencias de Capital de Organismos Internacionales	181,171,867.66	164,734,079.54	16,437,788.12
55422	Transferencias de Capital de Gobiernos Externos	1,400,000.36	2,533,771.23	-1,133,770.87
<b>Totales</b>		<b>182,571,868.02</b>	<b>167,267,850.77</b>	<b>15,304,017.25</b>

Las variaciones se deben a:

**Aumento:**

- La cuenta 55421 Transferencias de Capital de Organismos Internacionales, corresponde a los ingresos de fondos externos provenientes de la Comunidad Económica Europea mediante donación por el programa Euro+Labor para ejecución de la subvención en Catacamas, Olancho; en el marco programa "Fortalecimiento Institucional del Empleo Decente y Oportunidades de Empleo para los Jóvenes en Honduras". Y Proyecto Fomento del Empleo Juvenil y Prevención de la Migración de la Secretaría del Trabajo. Fondos de la Agencia Internacional para el Desarrollo para el Programa Actividad Piloto de Infraestructura en el Occidente de Honduras y para el Programa de Infraestructura para la Seguridad Ciudadana, Fondos de la Unión Europea para el Programa EUROJUSTICIA.

**Disminución:**

- La cuenta 55422 Transferencias de Capital de Gobiernos Externos, corresponde a que no se recibieron bienes u otro servicio por parte de Gobiernos Extranjeros.

**NOTA 109**

**5543 Transferencias de Capital Recibidas del Sector Privado**

Recursos originados en transacciones efectuadas por el sector privado, para el financiamiento y apoyo de proyectos de inversión, sin recibir contraprestación de bienes y servicios por parte de las instituciones receptoras, sin cargo de devolución y para ser aplicadas a erogaciones de capital.

Código	Descripción	31/12/2020	31/12/2019	Variación
55431	Transferencias de Capital Recibidas del Sector Privado	0.00	202,675.00	-202,675.00
<b>Totales</b>		<b>0.00</b>	<b>202,675.00</b>	<b>-202,675.00</b>

La variación en relación en gestión 2019 se debe a que no se han recibido transferencias de capital del sector privado.

## NOTA 110

### 5611 Ganancias

Representa los movimientos por las ganancias de diferencial cambiario generadas por la fluctuación en el factor cambiario registrado en la gestión vigente.

Código	Descripción	31/12/2020	31/12/2019	Variación
56112	Ganancias en Venta de Títulos y Valores	257,136.60	709,743.14	-452,606.54
56114	Ganancias en Diferencias de Cambio	5,214,894,471.66	1,079,450,455.91	4,135,444,015.75
<b>Totales</b>		<b>5,215,151,608.26</b>	<b>1,080,160,199.05</b>	<b>4,134,991,409.21</b>

Las variaciones corresponden a:

#### Aumento:

- La Cuenta 56114 corresponde al registro de la fluctuación Cambiaria generada por la revaluación de las cuentas bancarias.

#### Disminución:

- La Cuenta 56112 corresponde a la disminución en el registro de colocación de Bonos, por la inversión en Letras del Banco Central de Honduras, según Subasta.

## NOTA 111

### 5612 Ingresos Varios

Representa los movimientos de ingresos por alivios de deuda, de los prestamos reasignados y del registro de ingresos reportados en los estados financieros de los fideicomisos.

Código	Descripción	31/12/2020	31/12/2019	Variación
56121	Ingresos por Clasificar	0.00	62,270,688.07	-62,270,688.07
56123	Otros Ingresos	17,569,937.71	10,938,694.69	6,631,243.02
<b>Totales</b>		<b>17,569,937.71</b>	<b>73,209,382.76</b>	<b>-55,639,445.05</b>

Las variaciones corresponden a:

#### Aumento:

- La cuenta 56123 corresponde a los ingresos registrados por parte de los Fideicomisos.

#### Disminución:

- La Cuenta 56121 Ingresos por clasificar corresponde al cambio de imputacion al rubro que debio registrarse, de ingresos por alivios de deuda (MDRI), Conversión de Deuda Honduras Frente a España Préstamo ICO 01039016.00, Club de Paris, e intereses provenientes de fondos reasignados por Bono Soberano.

## NOTA 112

### 5713 Ingresos por Proyectos Concesionados

El saldo que refleja la Subcuenta 57131 Ingresos por Proyectos Concesionados representa los movimientos por el reconocimiento de los Ingresos diferidos de la gestión 2020, de los contratos de Concesión.

Código	Descripción	31/12/2020	31/12/2019	Variación
57131	Ingresos por Proyectos concesionados	400,549,761.04	465,210,481.85	-64,660,720.81
<b>Totales</b>		<b>400,549,761.04</b>	<b>465,210,481.85</b>	<b>-64,660,720.81</b>

La variación corresponde a una disminución con respecto a la gestión 2019 de los ingresos por proyectos concesionados.

## NOTA 113

### 6111 Remuneraciones

Representa las asignaciones por retribuciones que expresan, en términos presupuestarios, gastos que se derivan de la relación del trabajador con el Estado. Estos gastos corresponden a prestación de servicios personales en calidad de empleado permanente y no permanente. Incluye las contribuciones a las entidades de seguridad social (públicos y privados), asignaciones familiares, servicios extraordinarios y contribuciones directas como compensaciones sociales, beneficios complementarios y otros adicionales no inherentes al sueldo, y está integrada por las siguientes subcuentas:

Código	Descripción	31/12/2020	31/12/2019	Variación
61111	Sueldos y Salarios	45,721,581,035.92	43,540,887,407.25	2,180,693,628.67
61112	Contribuciones Patronales	6,549,233,071.00	5,974,565,572.53	574,667,498.47
61113	Prestaciones Sociales	575,501,137.04	599,576,064.66	-24,074,927.62
61115	Gastos de Representación	272,697,981.39	276,214,483.10	-3,516,501.71
<b>Totales</b>		<b>53,119,013,225.35</b>	<b>50,391,243,527.54</b>	<b>2,727,769,697.81</b>

Las variaciones en la cuenta se deben a:

#### Aumentos:

- En la subcuenta 61111, con relación al 31 de diciembre de 2019, es por el incremento salarial de L. 1,100.00 otorgado a los empleados públicos de la Administración Central sujetos al Régimen del Servicio Civil, según Acuerdo Ejecutivo No. 037-2020 publicado en la Gaceta el 29 de agosto de 2020.

- En la subcuenta 61112, con relación al 31 de diciembre de 2019, porque el incremento salarial otorgado a los empleados públicos según Acuerdo Ejecutivo No. 037-2020, tuvo un impacto significativo en los montos aportados a los diferentes .

#### **Disminuciones:**

- En la subcuenta 61113, con relación al 31 de diciembre de 2019, se ejecutaron menos gastos para prestaciones sociales.
- En la subcuenta 61115, con relación al 31 de diciembre de 2019, se redujo el pago de gastos de representación debido a la aprobación del Decreto Ejecutivo PCM 020-2020, el que tenía como objetivo reducir al menos un 2% del total del Presupuesto General de Ingresos y Egresos de la República debido a la emergencia sanitaria causada por el COVID-19.

#### **61111 Sueldos y Salarios**

El saldo refleja las asignaciones por remuneraciones al personal, incluyendo docentes según horas cátedra y docentes con funciones en cargos administrativos, así como las retribuciones a miembros de los Directorios y Comisiones de Fiscalización de Empresas Públicas y las asignaciones remunerativas que de acuerdo a la legislación vigente, corresponden a las características individuales de los empleados y funcionarios o circunstanciales del cargo o función que desempeña: título, riesgo, jefatura, cargo administrativo, zonaje, etc.

#### **61112 Contribuciones Patronales**

El saldo refleja los gastos pagados por contribuciones patronales del Gobierno al sistema de seguridad y previsión social en su carácter de empleador. Las contribuciones patronales son aportes obligatorios definidos por la Institución donde el empleado labora y al sistema que cotice. Los aportes patronales corresponden al sistema de salud, riesgo laboral y jubilaciones y pensiones.

### **61113 Prestaciones Sociales**

El saldo refleja los gastos pagados por asistencia social al personal, como ser: seguros de riesgo de trabajo e indemnizaciones por accidentes de trabajo u otras causales legales. Así como beneficios laborales otorgados por el Gobierno, y retribuciones por una sola vez originadas de prestaciones por retiro voluntario, despido y compensaciones que revisten el carácter de extraordinario.

### **61115 Gastos de Representación**

El saldo refleja los gastos de representación pagados a altos funcionarios de los Poderes del Estado, dentro del país de acuerdo a las normas legales vigentes, así como al personal del Cuerpo Diplomático acreditado en el exterior, tales como: embajadores, delegados permanentes ante los organismos internacionales, encargados de negocio, etc.

## **NOTA 114**

### **6121 Servicios Básicos**

El saldo refleja los gastos ejecutados para el pago de energía eléctrica, agua, gas, transmisión de datos, radiocomunicaciones, servicios de postal, telegráfico, telefónico y otros análogos, registrados por las Instituciones de la Administración Central, así como por las Instituciones Fideicomisarias.

<b>Código</b>	<b>Descripción</b>	<b>31/12/2020</b>	<b>31/12/2019</b>	<b>Variación</b>
61211	Servicios Básicos	1,031,104,605.96	1,051,314,564.68	-20,209,958.72
<b>Totales</b>		<b>1,031,104,605.96</b>	<b>1,051,314,564.68</b>	<b>-20,209,958.72</b>

La variación en la cuenta, con relación al 31 de diciembre de 2019, se debe a una disminución en la ejecución de gastos de parte de las Instituciones de la Administración Central.

## NOTA 115

### 6122 Alquileres y Derechos

Representa las asignaciones destinadas al arriendo de bienes muebles e inmuebles. Incluye el alquiler de tierras y terrenos considerados como activos no producidos (tierras, recursos naturales, etc.) y los derechos sobre bienes intangibles.

Código	Descripción	31/12/2020	31/12/2019	Variación
61221	Alquileres y Derechos	455,506,011.61	309,828,098.58	145,677,913.03
<b>Totales</b>		<b>455,506,011.61</b>	<b>309,828,098.58</b>	<b>145,677,913.03</b>

La variación de la cuenta se debe a un aumento en la ejecución de gastos de alquileres y derechos, teniendo un mayor impacto en la ejecución de la Secretaría de Finanzas por la legalización de las transferencias efectuadas al Fideicomiso “Centro Cívico Gubernamental”.

## NOTA 116

### 6123 Mantenimiento y Reparación de Bienes

Representa las asignaciones destinadas a los servicios prestados dentro del régimen de contrato de suministro de mantenimiento y reparación de edificios, vías de comunicación, asimismo incluye contratos de servicios de limpieza y desinfección de edificios y otros bienes inmuebles, ejecutados por las Instituciones de la Administración Central, así como por las Instituciones Fideicomisarias.

Código	Descripción	31/12/2020	31/12/2019	Variación
61231	Mantenimiento y Reparación de Bienes	267,074,570.60	238,913,295.69	28,161,274.91
<b>Totales</b>		<b>267,074,570.60</b>	<b>238,913,295.69</b>	<b>28,161,274.91</b>

La variación en la cuenta, con relación al 31 de diciembre de 2019, se debe a que en la gestión 2020 existe ejecución de dos Instituciones nuevas, el Consejo Nacional Electoral y el Despacho Ministerial de Socialización y Acompañamiento Digital de los Proyectos Presidenciales, esta última ejecutando gastos relacionados con el proyecto “Operación No



Están Solos, que incluye gastos de limpieza de las zonas afectadas por las tormentas tropicales ETA e IOTA.

#### NOTA 117

##### **6124 Mantenimiento y Reparación de Maquinaria y Equipo**

Representa las asignaciones destinadas a los servicios prestados dentro del régimen de contrato de suministro de mantenimiento y reparación de maquinarias y equipos, vehículos y medios de transporte en general a los efectos de su normal funcionamiento, ejecutados por las Instituciones de la Administración Central, así como por las Instituciones Fideicomisarias.

Código	Descripción	31/12/2020	31/12/2019	Variación
61241	Mantenimiento y Reparación de Maquinaria y Equipo	129,103,108.97	204,377,668.35	-75,274,559.38
<b>Totales</b>		<b>129,103,108.97</b>	<b>204,377,668.35</b>	<b>-75,274,559.38</b>

La variación en la cuenta, con relación al 31 de diciembre de 2019, se debe a una disminución en los gastos ejecutados por las Instituciones de la Administración Central, producto de la aprobación del Decreto Ejecutivo PCM 020-2020, el que tenía como objetivo reducir al menos un 2% del total del Presupuesto General de Ingresos y Egresos de la República debido a la emergencia sanitaria causada por el COVID-19.

#### NOTA 118

##### **6125 Servicios Técnicos y Profesionales**

Representa las asignaciones por servicios profesionales prestados por empresas, profesionales y especialistas sin relación de dependencia con la Institución, e incluyen:

- Los servicios jurídicos, de contabilidad y auditoría, capacitación, informática, estudios, asesorías e investigaciones.
- Los servicios de terceros contratados para la realización de estudios, investigaciones y otras actividades técnico-profesionales para facilitar el

funcionamiento u operación de la institución o que forman parte de un proyecto de inversión.

Código	Descripción	31/12/2020	31/12/2019	Variación
61251	Servicios Técnicos y Profesionales	3,569,057,986.38	2,142,379,885.31	1,426,678,101.07
<b>Totales</b>		<b>3,569,057,986.38</b>	<b>2,142,379,885.31</b>	<b>1,426,678,101.07</b>

La variación, con relación al 31 de diciembre de 2019, se debe a un aumento de los gastos ejecutados por la Secretaría de Salud en concepto de compra de servicios para la atención del COVID-19; así mismo, en el Registro Nacional de las Personas por el registro de gastos en el marco del Proyecto “IDENTIFÍCATE” ejecutado por el Programa de las Naciones Unidas (PNUD).

#### NOTA 119

##### 6126 Servicios Comerciales y Financieros

Representa las asignaciones por concepto de servicios financieros y determinados servicios de carácter comercial que prestan instituciones públicas y privadas, como:

- Servicios de transporte terrestre de bienes muebles y semovientes
- Servicio de peaje, portuarios, de estibaje y almacenamiento
- Los trabajos de ediciones y publicaciones y los servicios de impresión y reproducción
- Así mismo, comprende primas de seguros y comisiones a bancos u otras entidades oficiales o privadas.

Código	Descripción	31/12/2020	31/12/2019	Variación
61261	Servicios Comerciales y Financieros	761,620,811.58	990,700,514.03	-229,079,702.45
<b>Totales</b>		<b>761,620,811.58</b>	<b>990,700,514.03</b>	<b>-229,079,702.45</b>

La variación en la cuenta, con relación al 31 de diciembre de 2019, se debe a una disminución en la ejecución de gasto en concepto de comisiones pagadas al Banco Central de Honduras por la administración de las cuentas bancarias.

## NOTA 120

### 6127 Pasajes, Viáticos y Otros Gastos de Viaje

Representa las asignaciones que se otorgan al personal que realiza actividades laborales fuera del lugar habitual de trabajo conforme a la normativa vigente. Incluye los gastos de pasaje, nacionales y al exterior, pagados a los empleados y empresas prestadoras de servicios.

Código	Descripción	31/12/2020	31/12/2019	Variación
61271	Pasajes, Viáticos y otros Gastos de Viaje	155,354,405.21	352,790,457.15	-197,436,051.94
<b>Totales</b>		<b>155,354,405.21</b>	<b>352,790,457.15</b>	<b>-197,436,051.94</b>

La disminución en la cuenta, con relación al 31 de diciembre de 2019, se debe a la cancelación de viajes oficiales debido a la Pandemia del COVID-19.

## NOTA 121

### 6128 Impuestos, Derechos, Tasas, Gastos Judiciales y Premios

Representa los gastos de impuestos nacionales y municipales, tasas y derechos, pagados por parte de las instituciones del Gobierno, e incluye multas y recargos por estos conceptos. Así mismo, incluye gastos por la transferencia del dominio, uso o goce de activos no producidos o de la cesión de derechos a favor de la institución, y gastos para el cumplimiento de sentencias judiciales firmes contra el Gobierno o en acuerdo de partes resultantes de procesos judiciales, donde el Gobierno debe hacerse cargo de cubrir gastos por juicios.

Código	Descripción	31/12/2020	31/12/2019	Variación
61281	Impuestos	7,615,291.80	57,836,053.44	-50,220,761.64
61282	Derechos y Tasas	27,113,934.78	26,895,005.70	218,929.08
61283	Multas y Recargos	143,196.13	101,213.49	41,982.64
61285	Gastos Judiciales	801,921,176.08	942,749,845.45	-140,828,669.37
<b>Totales</b>		<b>836,793,598.79</b>	<b>1,027,582,118.08</b>	<b>-190,788,519.29</b>

Las variaciones en la cuenta se deben a:

**Aumentos:**

- En la subcuenta 61282 por el registro de gastos de derechos y tasas ejecutados por las Instituciones de la Administración Central.
- En la subcuenta 61283, por multas registradas por el Consejo Nacional Electoral y la Secretaría de Derechos Humanos.

**Disminuciones:**

- En la subcuenta 61281, con relación al 31 de diciembre de 2019, por una baja en la ejecución de gastos de la Secretaría de Salud, en la Secretaría de Defensa y el Consejo Nacional Electoral.
- En la subcuenta 61285, con relación al 31 de diciembre de 2019, por una baja en la ejecución de gastos judiciales.

**61281 Impuestos**

El saldo de la subcuenta refleja los impuestos nacionales y municipales pagados por parte de las instituciones del Gobierno. Incluye multas y recargos por estos conceptos.

**61282 Derechos y Tasas**

El saldo de la subcuenta refleja los pagos de tasas y derechos por parte de las instituciones del Gobierno, incluye multas y recargos por estos conceptos.

**61283 Multas y Recargos**

El saldo de la subcuenta refleja los gastos que se pagan por concepto de multas y recargos, cualquiera fuese el origen del pago, realizados por unidades institucionales del Gobierno.

### **61285 Gastos Judiciales**

El saldo de la subcuenta refleja los gastos para el cumplimiento de sentencias judiciales firmes contra el Gobierno o en acuerdo de partes resultantes de procesos judiciales, donde el Gobierno debe hacerse cargo de cubrir gastos por juicios. Incluye los honorarios y demás gastos.

## **NOTA 122**

### **6129 Otros Servicios no Personales**

Representa las asignaciones por servicios no personales no especificados en las partidas anteriores, tales como: servicios de ceremonial, protocolares, de vigilancia, deportivas, artísticas y servicios varios.

<b>Código</b>	<b>Descripción</b>	<b>31/12/2020</b>	<b>31/12/2019</b>	<b>Variación</b>
61291	Otros Servicios no Personales	181,888,375.02	358,227,870.17	-176,339,495.15
<b>Totales</b>		<b>181,888,375.02</b>	<b>358,227,870.17</b>	<b>-176,339,495.15</b>

La variación en la cuenta, con relación al 31 de diciembre de 2019, se debe a una disminución en la ejecución financiera de los fideicomisos registrados en la Administración Central.

## **NOTA 123**

### **6131 Materiales y Suministros**

Representa las asignaciones para materiales y suministros consumibles necesarios para el funcionamiento de las instituciones del Sector Público. Incluye los materiales que se destinan a conservación y reparación de bienes de capital. Asimismo, incluye los bienes que se adquieren para su transformación o adjudicación posterior por aquellas instituciones que desarrollan actividades de carácter comercial, industrial o de servicios o por instituciones que venden o distribuyen elementos con fines promocionales.

Código	Descripción	31/12/2020	31/12/2019	Variación
61311	Productos Alimenticios, Agropecuarios y Forestales	846,566,655.60	1,451,015,623.88	-604,448,968.28
61312	Textiles y Vestuarios	12,630,338.88	181,807,908.18	-169,177,569.30
61313	Productos de Papel, Cartón e Impresos	12,951,761.73	96,187,548.25	-83,235,786.52
61314	Productos de Cuero y Caucho	4,092,052.56	69,491,609.11	-65,399,556.55
61315	Productos Químicos	486,152,297.82	782,927,569.02	-296,775,271.20
61316	Productos Farmacéuticos y Medicinales	121,564,173.88	472,008,459.44	-350,444,285.56
61317	Productos Metálicos	5,079,612.24	32,603,294.32	-27,523,682.08
61318	Productos Minerales no Metálicos	1,926,023.73	11,128,998.46	-9,202,974.73
<b>Totales</b>		<b>1,490,962,916.44</b>	<b>3,097,171,010.66</b>	<b>-1,606,208,094.22</b>

Las disminuciones en la cuenta, con relación al 31 de diciembre de 2019, se deben a que a partir del 29 de enero de 2020, la Contaduría General de la República realizó cambio en la Tabla de Eventos Contables, relacionando los objetos de gasto a las cuentas de gastos correspondientes.

#### **61311 Productos Alimenticios, Agropecuarios y Forestales**

El saldo de la subcuenta refleja los gastos ejecutados para la adquisición de bebidas y productos alimenticios, manufacturados o no. Incluye animales vivos para consumo y para experimentación, aceites, grasas animales y vegetales, forrajes y otros alimentos para animales; además, incluye productos agrícolas, ganaderos, de la silvicultura, caza y pesca. Incluye madera y productos de esta materia.

#### **61312 Textiles y Vestuarios**

El saldo de la subcuenta refleja los gastos ejecutados para la adquisición de ropa de trabajo, vestuario para orfanatos y hospitales, uniformes, calzados, hilados, telas de lino, algodón, seda, lana, fibras artificiales y tapices, alfombras, sábanas, toallas, sacos de fibras y otros artículos conexos de cáñamo, yute, etc. para usos generales

#### **61313 Productos de Papel, Cartón e Impresos**

El saldo de la subcuenta refleja los gastos ejecutados para la adquisición de pulpa de madera, papel y cartón en sus diversas formas y clases, como envases y cajas de papel,

productos de papel y cartón para oficinas, libros, revistas y periódicos. Incluye productos de papel y cartón para computación, imprenta y reproducción, etc.

#### **61314 Productos de Cuero y Caucho**

El saldo de la subcuenta refleja los gastos ejecutados para la adquisición de cueros crudos y cueros en sus distintos tipos, elaborados y semielaborados, hules y similares y caucho en sus distintas elaboraciones.

#### **61315 Productos Químicos**

El saldo de la subcuenta refleja los gastos ejecutados para la adquisición de gases industriales, aire líquido y comprimido, acetileno y gases refrigerantes, ácidos inorgánicos, álcalis y otros componentes inorgánicos. Sustancias químicas orgánicas básicas, alcoholes a cíclicos, fenoles (derivados de aceite de alquitrán), cetonas y quinonas. Otros elementos químicos, isótopos y compuestos radioactivos para combustible nuclear.

#### **61316 Productos Farmacéuticos y Medicinales**

El saldo de la subcuenta refleja los gastos ejecutados para la adquisición de productos metálicos sin elaborar, semielaborados y manufacturados, como ser:

- Oxígeno de uso médico, y productos botánicos para uso farmacéutico
- Sustancias químicas utilizadas en la preparación de productos farmacéuticos, como reactivos de análisis médicos, apósitos quirúrgicos, láminas de algodón medicinal, vendajes para fracturas, productos de sutura, etc.
- Vitaminas y preparados de vitaminas, productos bacteriológicos, sueros, vacunas, ácido salicílico, antisuero, anticonceptivos de uso externo y hormonales, productos de la biotecnología, azúcares químicamente puros, productos endocrinos, gasas, vendas y apósitos médicos impregnados, penicilina, estreptomina y otros antibióticos.
- Productos opoterápicos, como plasma humano, insulina, hormonas, medicamentos preparados para uso interno y externo, productos para cirugía y mecánica dental y materiales de curación y otros medicamentos y productos farmacéuticos.

### 61317 Productos Metálicos

El saldo de la subcuenta refleja los gastos ejecutados para la adquisición de productos metálicos sin elaborar, semielaborados y manufacturados, como ser:

- Productos ferrosos y no ferrosos
- Herramientas menores
- Otros productos metálicos

### 61318 Productos Minerales no Metálicos

El saldo de la subcuenta refleja los gastos ejecutados para la adquisición de artículos de cerámica, vidrio, loza, porcelana y cemento; cal, yeso, asbesto y demás productos elaborados con minerales no metálicos.

## NOTA 124

### 6132 Materiales y Suministros Diversos

Representa la ejecución de gastos para la adquisición de otros materiales y suministros utilizados en oficinas, establecimientos de enseñanza, cocinas y comedores, establecimientos hospitalarios y laboratorios, como también materiales eléctricos y de limpieza no incluidos en las partidas anteriores.

Código	Descripción	31/12/2020	31/12/2019	Variación
61321	Elementos de Limpieza y Aseo Personal	13,668,458.43	39,983,111.88	-26,314,653.45
61322	Útiles de Escritorio, Oficina y enseñanza	6,572,151.06	271,952,844.16	-265,380,693.10
61323	Útiles y Materiales Eléctricos	3,157,532.32	14,188,916.33	-11,031,384.01
61324	Utensilios de Cocina y Comedor	75,142.37	11,343,340.94	-11,268,198.57
61325	Instrumental, Materiales y Suministros Médicos	72,937,231.02	183,992,779.35	-111,055,548.33
61326	Repuestos y Accesorios	19,093,767.72	352,530,602.96	-333,436,835.24
61327	Energía Eléctrica para Reventa	0.00	50,000.00	-50,000.00
61328	Útiles Deportivos, Recreativos y de Rescate	180,453.31	2,514,369.17	-2,333,915.86
61329	Material de Guerra y Seguridad	8,697.51	25,370,419.14	-25,361,721.63
<b>Totales</b>		<b>115,693,433.74</b>	<b>901,926,383.93</b>	<b>-786,232,950.19</b>



Las disminuciones en la cuenta se deben a:

- En las subcuentas 61321, 61322, 61323, 61324, 61325, 61326, 61328 y 61329, con relación al 31 de diciembre de 2019, es porque partir del 29 de enero de 2020, la Contaduría General de la República realizó cambio en la Tabla de Eventos Contables, relacionando los objetos de gasto a las cuentas de gastos correspondientes.
- En la subcuenta 61327, con relación al 31 de diciembre de 2019, no se han ejecutado gastos de energía para reventa.

#### **61321 Elementos de Limpieza y Aseo Personal**

El saldo de la subcuenta refleja los gastos ejecutados para la adquisición de jabones, detergentes y cloro en todas sus formas; betunes, ceras y cremas para calzado, pisos, carrocerías, vidrios y metal; preparados para desodorizar ambientes. Incluye elementos de uso personal como pañales, toallas sanitarias, etc. y utensilios de limpieza tales como cepillos, trapos en sus diversas formas, secadores, escobillones, baldes, palanganas, panas, etc.

#### **61322 Útiles de Escritorio, Oficina y enseñanza**

El saldo de la subcuenta refleja los gastos ejecutados para la adquisición de lápices, lapiceros, carpetas, reglas, punteros, broches, alfileres, engrapadoras, perforadoras, pegamentos, borradores, sellos, tizas, marcadores, etc. y demás elementos de uso común en oficinas y establecimientos de enseñanza.

#### **61323 Útiles y Materiales Eléctricos**

El saldo de la subcuenta refleja los gastos ejecutados para la adquisición de cables, llaves, interruptores, transformadores, aislantes de uso eléctrico, lámparas, tubos fluorescentes, arrancadores, baterías, acumuladores eléctricos y demás útiles y materiales eléctricos.

#### **61324 Utensilios de Cocina y Comedor**

El saldo de la subcuenta refleja los gastos ejecutados para la adquisición de sartenes, ollas, artículos de cuchillería, cucharas, tenedores, cernidores y tamices, pinzas para servir alimentos, saleros y pimenteros, tijeras de trinchar, vasos, tazas, pocillos, platos y demás utensilios de cocina y comedor, cualquiera sea el material con que se encuentren elaborados.

#### **61325 Instrumental, Materiales y Suministros Médicos**

El saldo de la subcuenta refleja los gastos ejecutados para la adquisición de instrumental menor de uso práctico y científico en medicina, cirugía, odontología, veterinaria y laboratorios, tales como jeringas, agujas, gasas, material de sutura, guantes para cirugía, vasos de precipitación pipetas, alambiques curitas, pinzas, etc.

#### **61326 Repuestos y Accesorios**

El saldo de la subcuenta refleja los gastos ejecutados para la adquisición de repuestos y accesorios menores considerados como instrumentales complementarios de máquinas y equipos. Comprende repuestos para máquinas de oficina en general, equipos de tracción, transporte y elevación, maquinarias y equipos de producción, equipos de computación (cartuchos de tinta para impresoras y fotocopadoras, discos compactos, unidades USB, mouse, etc.), casete (audio y audiovisual), etc.

#### **61327 Energía Eléctrica para Reventa**

El saldo de la subcuenta refleja los gastos destinados a la adquisición de energía eléctrica para ser distribuida al usuario final.

#### **61328 Útiles Deportivos, Recreativos y de Rescate**

El saldo de la subcuenta refleja los gastos ejecutados para la adquisición de elementos para la práctica de deportes y recreativos que se entregan a deportistas y alumnos del sistema educativo nacional, asimismo, incluye los elementos de rescate.

### 61329 Materiales de Guerra y Seguridad

El saldo de la subcuenta refleja los gastos destinados a la adquisición de materiales de guerra y seguridad.

### NOTA 125

#### 6152 Gastos por Depreciación de Maquinaria y Equipo

Registra el movimiento contable del gasto por depreciación en el valor de la maquinaria y equipo con lo disponible que cuente la Institución que se va generando la depreciación a través del tiempo ya sea por el desgaste natural del bien o por el uso de estos.

Código	Descripción	31/12/2020	31/12/2019	Variación
61524	Gasto por Depreciación Equipos de Transporte	66,247.50	68,656.62	-2,409.12
<b>Totales</b>		<b>66,247.50</b>	<b>68,656.62</b>	<b>-2,409.12</b>

La variación en la cuenta, con relación al 31 de diciembre de 2019, se debe a una disminución en el registro de gastos de depreciación de vehículos correspondientes al Fideicomiso de Administración e Inversión para el Programa Nacional para la Reactivación del Sector Agroalimenticio de Honduras (FIRSA).

### NOTA 126

#### 6167 Deterioro de Inversiones

Registra el movimiento contable del deterioro o pérdida en los beneficios económicos o potencial de servicio futuros de un activo.

Código	Descripción	31/12/2020	31/12/2019	Variación
61671	Deterioro de Inversiones de Fideicomiso	13,168,959.18	2,993,763.27	10,175,195.91
<b>Totales</b>		<b>13,168,959.18</b>	<b>2,993,763.27</b>	<b>10,175,195.91</b>

La variación en la cuenta se debe a un aumento en el registro de gastos de deterioro en inversiones de los fideicomisos: Marina Mercante, Programa de Vivienda Ciudadano y Crédito Solidario, Fondo de Garantía Complementaria del Programa de Acceso a la Tierra

y en el Proyecto de Competitividad, y Comisión Nacional de Vivienda y Asentamientos Humanos.

## **NOTA 127**

### **6171 Pérdidas**

Registra el movimiento contable de las pérdidas contingentes o el gasto de los activos que por su naturaleza son propensos a sufrir pérdidas en sus montos y valores y que la misma puede ser cuantificable.

Código	Descripción	31/12/2020	31/12/2019	Variación
61715	Perdidas en Diferencias de Cambio	2,960,878,443.26	3,129,599,682.00	-168,721,238.74
<b>Totales</b>		<b>2,960,878,443.26</b>	<b>3,129,599,682.00</b>	<b>-168,721,238.74</b>

La variación en la subcuenta 61715, con relación al 31 de diciembre de 2019, es por una baja en el registro de gastos por fluctuación cambiaria generada en la revaluación de las cuentas bancarias y las colocaciones de bonos y préstamos contratados en moneda extranjera.

### **61715 Pérdidas en Diferencias de Cambio**

El saldo de la subcuenta refleja las pérdidas derivadas de la fluctuación cambiaria de la moneda nacional con respecto a las monedas extranjeras.

## **NOTA 128**

### **6191 Baja de Activos**

Registra el movimiento contable de las pérdidas por descargos definitivos de bienes, realizados por las Instituciones de la Administración Central.

Código	Descripción	31/12/2020	31/12/2019	Variación
61911	Baja de Activos Fijos	6,397,421.91	37,408,228.46	-31,010,806.55
<b>Totales</b>		<b>6,397,421.91</b>	<b>37,408,228.46</b>	<b>-31,010,806.55</b>

La variación de la cuenta, con relación al 31 de diciembre de 2019, se debe a una disminución en las bajas de bienes registradas por las Instituciones de la Administración Central.

## NOTA 129

### 6211 Intereses de Títulos y Valores de Corto Plazo

Representa las asignaciones destinadas para gastos por intereses de la deuda pública interna a corto plazo originada de títulos y valores y préstamos, contratados por la Administración Central.

Código	Descripción	31/12/2020	31/12/2019	Variación
62111	Intereses de Títulos y Valores Internos de Corto Plazo	0.00	2,110,425.28	-2,110,425.28
<b>Totales</b>		<b>0.00</b>	<b>2,110,425.28</b>	<b>-2,110,425.28</b>

La variación en la cuenta, con relación al 31 de diciembre de 2019, se debe a que no se registraron intereses de títulos y valores.

## NOTA 130

### 6212 Pérdidas en Venta de Títulos y Valores

Registra el movimiento contable de los gastos financieros originados en la colocación de Títulos y Valores, cuando el precio del Título implícito sea menor que el precio de venta.

Código	Descripción	31/12/2020	31/12/2019	Variación
62121	Perdidas en Venta de Títulos y valores	4,034,240.40	3,826,078.43	208,161.97
<b>Totales</b>		<b>4,034,240.40</b>	<b>3,826,078.43</b>	<b>208,161.97</b>

La variación en la cuenta, con relación al 31 de diciembre de 2019, se debe a un aumento en el registro de pérdidas en venta de títulos y valores.

#### NOTA 131

##### 6213 Descuento en Venta de Bonos

Registra el movimiento contable de los descuentos otorgados en la colocación de Títulos y Valores.

Código	Descripción	31/12/2020	31/12/2019	Variación
62131	Descuentos en Venta de Bonos	0.00	59,775,902.38	-59,775,902.38
<b>Totales</b>		<b>0.00</b>	<b>59,775,902.38</b>	<b>-59,775,902.38</b>

La variación de la cuenta, con relación al 31 de diciembre de 2019, se debe a que no se otorgaron descuentos en la venta de Títulos y Valores.

#### NOTA 132

##### 6221 Intereses de Préstamos del Sector Privado de Corto Plazo

Representa las asignaciones destinadas para gastos por intereses originados por préstamos con el Sector Privado, contratados por la Administración Central.

Código	Descripción	31/12/2020	31/12/2019	Variación
62211	Intereses de Préstamos del Sector Privado de Corto Plazo	398,340,104.01	387,908,335.82	10,431,768.19
<b>Totales</b>		<b>398,340,104.01</b>	<b>387,908,335.82</b>	<b>10,431,768.19</b>

La variación en la subcuenta, con relación al 31 de diciembre de 2019, se debe a un aumento en la ejecución financiera del Fideicomiso Temporal para la Administración del Fondo de Protección y Seguridad Poblacional.

## NOTA 133

### 6311 Intereses por Títulos y Valores de Largo Plazo

El saldo de la cuenta representa los gastos por intereses de la deuda pública interna a largo plazo, originada en la colocación de Títulos y Valores.

Código	Descripción	31/12/2020	31/12/2019	Variación
63111	Intereses por Títulos y Valores Internos de Largo Plazo	12,185,912,653.26	11,120,354,681.82	1,065,557,971.44
<b>Totales</b>		<b>12,185,912,653.26</b>	<b>11,120,354,681.82</b>	<b>1,065,557,971.44</b>

La varicación de la subcuenta, con relación al 31 de diciembre de 2019, se debe a un aumento en el registro de intereses derivado de la amortización de la deuda pública interna de la Administración Central.

## NOTA 134

### 6321 Intereses de Préstamos del Sector Privado de Largo Plazo

El saldo de la cuenta representa los gastos por intereses de la deuda pública interna a largo plazo originada por préstamos contratados por la Administración Central.

Código	Descripción	31/12/2020	31/12/2019	Variación
63211	Intereses de Préstamos del Sector Privado de Largo Plazo	31,966,848.27	20,775,987.76	11,190,860.51
<b>Totales</b>		<b>31,966,848.27</b>	<b>20,775,987.76</b>	<b>11,190,860.51</b>

La variación en la subcuenta se debe al registro de intereses, generados del contrato de crédito No. 1-474-247537, Decreto Ejecutivo No. 154-2015, suscrito entre la Secretaría de Finanzas y el Banco Financiera Comercial Hondureña S.A. (FICOHSA).

## NOTA 135

### 6322 Intereses de Préstamos del Sector Público de Largo Plazo

El saldo de la cuenta representa los gastos por intereses de la deuda pública interna a largo plazo originada por préstamos contratados por la Administración Central.

Código	Descripción	31/12/2020	31/12/2019	Variación
63221	Intereses de Préstamos de la Administración Central de Largo Plazo	26,581,681.66	31,147,643.00	-4,565,961.34
<b>Totales</b>		<b>26,581,681.66</b>	<b>31,147,643.00</b>	<b>-4,565,961.34</b>

La variación en la subcuenta, con relación al 31 de diciembre de 2019, se debe a una disminución en el registro de intereses del préstamo Exim bank China.

#### NOTA 136

##### 6323 Comisiones y Gastos de Endeudamiento Público de Largo Plazo

Representa el gasto de la deuda pública interna, originado por comisiones multas, estampillas y otros gastos.

Código	Descripción	31/12/2020	31/12/2019	Variación
63231	Comisiones y Gastos de Endeudamiento Público de Largo Plazo	950,703,920.54	1,017,726,906.16	-67,022,985.62
<b>Totales</b>		<b>950,703,920.54</b>	<b>1,017,726,906.16</b>	<b>-67,022,985.62</b>

La variación en la subcuenta, con relación al 31 de diciembre de 2019, se debe a una disminución en el registro del servicio de la deuda por comisiones y gastos de préstamos de la Administración Central.

#### NOTA 137

##### 6325 Intereses, Comisiones y Otros Gastos de Deuda Pública Externa de Largo Plazo

Representa las asignaciones para el pago de intereses, comisiones y otros gastos de la deuda externa a largo plazo de Instituciones del Sector Público, representada por Títulos y Valores y Convenios de Préstamos.

Código	Descripción	31/12/2020	31/12/2019	Variación
63251	Intereses de Deuda Pública Externa de Largo Plazo	6,464,576,196.87	6,275,270,902.35	189,305,294.52
63252	Comisiones de Deuda Pública Externa de Largo Plazo	290,544,712.38	256,357,049.80	34,187,662.58



63254	Intereses Por Alivios Externos de Largo Plazo	298,047,935.21	331,954,443.62	-33,906,508.41
63255	Comisiones Por Alivios Externos de Largo Plazo	120,823,765.32	127,195,802.10	-6,372,036.78
<b>Totales</b>		<b>7,173,992,609.78</b>	<b>6,990,778,197.87</b>	<b>183,214,411.91</b>

Las variaciones en la cuenta se deben a:

**Aumentos:**

- En la subcuenta 63251, por el registro de gastos por intereses de deuda externa de la Administración Central.
- En la subcuenta 63252, por el registro de gastos de comisiones de deuda externa de la Administración Central.

**Disminuciones:**

- En la subcuenta 63254, con relación al 31 de diciembre de 2019, existe una menor ejecución de gastos por intereses de deuda por alivios externos de la Administración Central.
- En la subcuenta 63255, con relación al 31 de diciembre de 2019, existe una menor ejecución de gastos de comisiones de deuda por alivios externos de la Administración Central.

**63251 Intereses de Deuda Pública Externa de Largo Plazo**

El saldo de la subcuenta refleja el gasto ejecutado por intereses, originados de los convenios de deuda pública externas a largo plazo.

**63252 Comisiones de Deuda Pública Externa de Largo Plazo**

El saldo de la subcuenta refleja el gasto ejecutado por comisiones, originadas de los convenios de deuda pública externas a largo plazo.

### **63254 Intereses por Alivios Externos de Largo Plazo**

El saldo de la subcuenta refleja el gasto ejecutado por intereses originados de los convenios de alivios externos de largo plazo.

### **63255 Comisiones por Alivios Externos de Largo Plazo**

El saldo de la subcuenta refleja el gasto ejecutado por comisiones originados de los convenios de alivios externos de largo plazo.

## **NOTA 138**

### **6411 Donaciones Corrientes al Sector Público**

El saldo de la cuenta representa las asignaciones por donaciones sin contraprestación, destinadas a financiar gastos corrientes de Instituciones del Sector Público.

<b>Código</b>	<b>Descripción</b>	<b>31/12/2020</b>	<b>31/12/2019</b>	<b>Variación</b>
64116	Donaciones Corrientes a Empresas Públicas No Financieras	0.00	50,964,437.16	-50,964,437.16
64118	Donaciones Corrientes a Gobiernos Locales	92,044,471.93	200,000.00	91,844,471.93
<b>Totales</b>		<b>92,044,471.93</b>	<b>51,164,437.16</b>	<b>40,880,034.77</b>

Las variaciones en la cuenta se deben a:

#### **Aumento:**

- En la subcuenta 64118, por el registro de donación a mancomunidades, otorgadas por el proyecto EUROSAN-Occidente convenio de financiación DCI/ALA/2014/026-226 correspondiente al año 4 (2020).

#### **Disminución:**

- En la subcuenta 64116, con relación al 31 de diciembre de 2019, no se ejecutaron donaciones a Empresas Públicas No Financieras.

### 64116 Donaciones Corrientes a Empresas Públicas No Financieras

El saldo de la subcuenta refleja las asignaciones por donaciones sin contraprestación destinadas a financiar gastos corrientes de las Empresas Públicas no Financieras.

### 64118 Donaciones Corrientes a Gobiernos Locales

El saldo de la subcuenta refleja las asignaciones por donaciones sin contraprestación destinadas a financiar gastos corrientes de los Gobiernos Locales.

## NOTA 139

### 6412 Donaciones Corrientes al Sector Externo

El saldo de la cuenta representa las asignaciones por donaciones sin contraprestación, destinadas a financiar gastos corrientes del Sector Externo.

Código	Descripción	31/12/2020	31/12/2019	Variación
64123	Donaciones Corrientes a Gobiernos Externos	77,603.08	73,804.67	3,798.41
<b>Totales</b>		<b>77,603.08</b>	<b>73,804.67</b>	<b>3,798.41</b>

La variación en la cuenta se debe a un aumento en el registro de donaciones a Gobiernos Externos, ejecutados por el Fideicomiso Registro Vehicular, administrado por Banco LAFISE.

## NOTA 140

### 6421 Donaciones de Capital al Sector Público

El saldo de la cuenta representa las asignaciones por donaciones sin contraprestación destinadas a financiar gastos de capital de las instituciones públicas.

Código	Descripción	31/12/2020	31/12/2019	Variación
64212	Donaciones de Capital a Instituciones Descentralizadas	0.00	63,692,530.00	-63,692,530.00
64218	Donaciones de Capital a Gobiernos Locales	9,919,084.15	0.00	9,919,084.15
<b>Totales</b>		<b>9,919,084.15</b>	<b>63,692,530.00</b>	<b>-53,773,445.85</b>

Las variaciones en la cuenta se deben a:

**Aumento:**

- En la subcuenta 64218 por el registro de donaciones otorgadas gobiernos locales para financiar proyectos relacionados con actividades de protección y combate de incendios forestales, viveros forestales, áreas protegidas y vida silvestre en diferentes municipios del país.

**Disminución:**

- En la subcuenta 64212, con relación al 31 de diciembre de 2019, se debe a que no se otorgaron donaciones de capital al Instituciones Descentralizadas.

**64412 Donaciones de Capital a Instituciones Descentralizadas**

El saldo de la subcuenta refleja las asignaciones por donaciones sin contraprestación destinadas a financiar gastos de capital de las Instituciones Descentralizadas.

**64418 Donaciones de Capital a Gobiernos Locales**

El saldo de la subcuenta refleja las asignaciones por donaciones sin contraprestación destinadas a financiar gastos de capital de los Gobiernos Locales.

**NOTA 141**

**6431 Transferencias Corrientes al Sector Público**

El saldo de la cuenta representa las asignaciones por transferencias sin contraprestación destinadas a financiar gastos corrientes de Instituciones del Gobierno General y de Empresas Públicas.

Código	Descripción	31/12/2020	31/12/2019	Variación
64311	Transferencias Corrientes a la Administración Central	0.00	426,028,024.26	-426,028,024.26
64312	Transferencias Corrientes a Instituciones Descentralizadas	6,701,685,268.92	6,283,793,165.54	417,892,103.38

64315	Transferencias Corrientes a Empresas Públicas Financieras	15,205,687.00	0.00	15,205,687.00
64316	Transferencias Corrientes a Empresas Públicas No Financieras	789,387,988.02	14,231,036.12	775,156,951.90
64317	Transferencias Corrientes a Empresas de Seguridad Social	545,313,814.00	472,079,581.00	73,234,233.00
64318	Transferencias Corrientes a Gobiernos Locales	726,019,523.47	481,506,969.52	244,512,553.95
64319	Transferencias Corrientes a Otras Instituciones del Gobierno Central	2,142,836,488.23	0.00	2,142,836,488.23
<b>Totales</b>		<b>10,920,448,769.64</b>	<b>7,677,638,776.44</b>	<b>3,242,809,993.20</b>

Las variaciones se deben a:

#### Aumentos:

- En la subcuenta 64312 por el registro de transferencias otorgadas a: El Instituto Hondureño de Seguridad Social (IHSS) para pago de la deuda histórica del Estado conforme a lo establecido en el Decreto No.56-2015, al Servicio Autónomo Nacional de Acueductos y Alcantarillado para el pago de prestaciones laborales, y a la Universidad Nacional Autónoma de Honduras y al Instituto Hondureño de Turismo para pago de gastos de funcionamiento.
- En la subcuenta 64315, con relación al 31 de diciembre de 2019, por el registro de transferencias al Banco Hondureño de la Producción y la Vivienda (BANHPROVI), para atención del sector agroalimentario afectado por los efectos causados por la pandemia COVID-19 y las tormentas tropicales ETA e IOTA, de conformidad con el Decreto Legislativo No.147-2020, artículo No. 16.
- En la subcuenta 64316, por el registro de transferencia a favor de la Suplidora Nacional de Productos Básicos para pago de: proveedores de productos alimenticios de la bolsa solidaria, y pagos de planilla del personal contratado para maquilar las bolsas de alimentos que se están entregando en la Operación Honduras Solidaria.

- En la subcuenta 64317, por el registro de transferencias para el pago de cotizaciones patronales al Instituto de previsión de los empleados de la Universidad Nacional Autónoma de Honduras.
- En la subcuenta 64318 por el registro de transferencias a hospitales y centros de salud de primer nivel, para prestación de servicios de salud en los diferentes municipios del país, así como por transferencia de emergencia otorgada a diferentes Municipios como parte de la operación “Fuerza Honduras” para la atención del COVID-19.
- En la subcuenta 64319 por el registro de transferencias otorgadas a: Sistema Nacional de Emergencia 911 y al Hospital Escuela Universitario, para gastos de funcionamiento; y transferencia al Fideicomiso del Banco de Occidente para la compra de medicamentos.

**Disminución:**

- En la subcuenta 64311, con relación al 31 de diciembre de 2019, no se ejecutaron gastos por Transferencias a la Administración Central.

**64311 Transferencias Corrientes a la Administración Central**

El saldo de la cuenta representa las asignaciones por transferencias sin contraprestación destinadas a financiar gastos corrientes de Instituciones de la Administración Central.

**64312 Transferencias Corrientes a Instituciones Descentralizadas**

El saldo de la cuenta representa las asignaciones por transferencias sin contraprestación destinadas a financiar gastos corrientes de Instituciones Descentralizadas.

**64315 Transferencias Corrientes a Empresas Públicas Financieras**

El saldo de la cuenta representa las asignaciones por transferencias sin contraprestación destinadas a financiar gastos corrientes de Empresas Públicas Financieras.

#### **64316 Transferencias Corrientes a Empresas Públicas No Financieras**

El saldo de la cuenta representa las asignaciones por transferencias sin contraprestación destinadas a financiar gastos corrientes de Empresas Públicas No Financieras.

#### **64317 Transferencias Corrientes a Empresas de Seguridad Social**

El saldo de la cuenta representa las asignaciones por transferencias sin contraprestación destinadas a financiar gastos corrientes de Empresas de Seguridad Social.

#### **64318 Transferencias Corrientes a Gobiernos Locales**

El saldo de la cuenta representa las asignaciones por transferencias sin contraprestación destinadas a financiar gastos corrientes de Gobiernos Locales.

#### **64319 Transferencias Corrientes a Otras Instituciones del Gobierno Central**

El saldo de la cuenta representa las asignaciones por transferencias sin contraprestación destinadas a financiar gastos corrientes de Otras Instituciones del Gobierno Central.

### **NOTA 142**

#### **6432 Transferencias Corrientes al Sector Externo**

El saldo de la cuenta representa las asignaciones por transferencias corrientes a Países extranjeros y por cuotas regulares y extraordinarias a Organismos Internacionales que realiza el País en calidad de miembro afiliado.

<b>Código</b>	<b>Descripción</b>	<b>31/12/2020</b>	<b>31/12/2019</b>	<b>Variación</b>
64321	Transferencias a Organismos Internacionales	195,857,340.80	193,194,025.32	2,663,315.48
<b>Totales</b>		<b>195,857,340.80</b>	<b>193,194,025.32</b>	<b>2,663,315.48</b>

La variación de la cuenta, se debe a un aumento en la ejecución de transferencias a Organismos Internacionales por pago de cuotas anuales como país miembro.

## NOTA 143

### 6433 Transferencias Corrientes al Sector Privado

Representa las transferencias para atender gastos corrientes a favor de personas naturales o jurídicas del Sector Privado. Incluye beneficios previsionales (jubilaciones y pensiones), becas de estudio y de investigación, transferencias para el desarrollo de actividades profesionales y de investigación y ayudas a personas de escasos recursos.

Código	Descripción	31/12/2020	31/12/2019	Variación
64331	Transferencias Corrientes para Prestaciones de la Seguridad Social	372,320,052.72	388,656,376.63	-16,336,323.91
64332	Transferencias Corrientes para Becas y Beneficios Especiales	241,129,300.32	443,408,641.69	-202,279,341.37
64333	Transferencias Corrientes para Prestaciones de Asistencia Social	5,615,156,654.22	13,714,245,494.97	-8,099,088,840.75
<b>Totales</b>		<b>6,228,606,007.26</b>	<b>14,546,310,513.29</b>	<b>-8,317,704,506.03</b>

Las variaciones en la cuenta se deben a:

- En la subcuenta 64331, con relación al 31 de diciembre de 2019, hubo una baja en la ejecución de gastos de Transferencias para Prestaciones de la Seguridad Social.
- En la subcuenta 64332, con relación al 31 de diciembre de 2019, existe una disminución en las transferencias otorgadas para becas de maestrías y cursos acreditados en Universidades del exterior.
- En la subcuenta 64333, con relación al 31 de diciembre de 2019, se debe a que se ejecutaron menos transferencias corrientes para asistencia social.

### 64331 Transferencias Corrientes para Prestaciones de la Seguridad Social

El saldo de la subcuenta refleja las transferencias en efectivo, de carácter permanente y obligatorio, efectuadas por los sistemas previsionales a personas naturales.



### **64332 Transferencias Corrientes para Becas y Beneficios Especiales**

El saldo de la subcuenta refleja las transferencias para financiar becas a estudiantes y/o investigadores en el territorio nacional o en el exterior.

### **64333 Transferencias Corrientes para Prestaciones de Asistencia Social**

El saldo de la subcuenta refleja las transferencias en efectivo o en especie que tienen por objeto proteger a toda o parte de la población o segmentos específicos de la misma frente a ciertos riesgos sociales.

## **NOTA 144**

### **6441 Transferencias de Capital al Sector Público**

Representa las asignaciones por transferencias destinadas a financiar gastos de capital de las Instituciones Públicas.

<b>Código</b>	<b>Descripción</b>	<b>31/12/2020</b>	<b>31/12/2019</b>	<b>Variación</b>
64411	Transferencias de Capital a la Administración Central	181,520,026.73	38,266,014.54	143,254,012.19
64412	Transferencias de Capital a Instituciones Descentralizadas	208,895,235.58	296,647,444.16	-87,752,208.58
64415	Transferencias de Capital a Empresas Públicas Financieras	2,000,000.00	310,119,179.22	-308,119,179.22
64416	Transferencias de Capital a Empresas Públicas No Financieras	218,097,643.30	263,794,532.25	-45,696,888.95
64418	Transferencias de Capital a Gobiernos Locales	6,106,380,951.17	5,945,410,155.00	160,970,796.17
64419	Transferencias de Capital a Otras Instituciones del Gobierno Central	51,375,049.00	0.00	51,375,049.00
<b>Totales</b>		<b>6,768,268,905.78</b>	<b>6,854,237,325.17</b>	<b>-85,968,419.39</b>

Las variaciones se deben a:

#### **Aumentos:**

- En la subcuenta 64411 por el registro de transferencias otorgadas a el Poder Judicial, Ministerio Público y la Secretaría de Seguridad, realizadas a través del

Fideicomiso Temporal para la Administración del Fondo de Protección y Seguridad poblacional.

- En la subcuenta 64418, por el registro de transferencias realizadas por la Secretaría de Gobernación, Justicia y Descentralización a favor de varias municipalidades a nivel nacional en el marco de la emergencia COVID-19.
- En la subcuenta 64419 por el registro de transferencia de fondos a favor del Hospital Escuela para pago de salarios, compra de equipo médico, compra de medicamentos, pago de oxígeno médico, mantenimiento de rayos x, reactivos y pago de recamara mortuoria todo esto con el objetivo de combatir la pandemia del COVID-19.

**Disminuciones:**

- En la subcuenta 64412, con relación al 31 de diciembre de 2019, hubo una baja en las transferencias a la Universidad Nacional Autónoma de Honduras y a la Universidad Pedagógica Nacional Francisco Morazán.
- En la subcuenta 64415 por el registro de transferencias al Banco Hondureño de la Producción y la Vivienda (BANHPROVI), para atención del sector agroalimentario afectado por los efectos causados por la pandemia COVID-19 y las tormentas tropicales ETA e IOTA, de conformidad con el Decreto Legislativo No.147-2020, artículo No. 16.
- En la subcuenta 64416, con relación al 31 de diciembre de 2019, existe una baja en las transferencias otorgadas a Empresas Públicas.

**64411 Transferencias de Capital a la Administración Central**

El saldo de la subcuenta refleja las transferencias destinadas a financiar gastos de capital de las Instituciones de la Administración Central.

#### **64412 Transferencias de Capital a Instituciones Descentralizadas**

El saldo de la subcuenta refleja las transferencias destinadas a financiar gastos de capital de las Instituciones Descentralizadas.

#### **64416 Transferencias de Capital a Empresas Públicas Financieras**

El saldo de la subcuenta refleja las transferencias destinadas a financiar gastos de capital de las Empresas Públicas Financieras.

#### **64416 Transferencias de Capital a Empresas Públicas No Financieras**

El saldo de la subcuenta refleja las transferencias destinadas a financiar gastos de capital de las Empresas Públicas No Financieras.

#### **64118 Transferencias de Capital a Gobiernos Locales**

El saldo de la subcuenta refleja las transferencias destinadas a financiar gastos de capital de los Gobiernos Locales.

#### **64119 Transferencias de Capital a Otras Instituciones del Gobierno Central**

El saldo de la subcuenta refleja las transferencias destinadas a financiar gastos de capital a Instituciones del Gobierno Central.

### **NOTA 145**

#### **6443 Transferencias de Capital al Sector Privado**

Representa las asignaciones por transferencias para atender gastos de capital a favor de entidades sin fines de lucro, empresas privadas y cooperativas. Incluye subvenciones para equipamiento de investigación y ayuda a personas de escasos recursos para la adquisición de bienes de capital en general.

Código	Descripción	31/12/2020	31/12/2019	Variación
64431	Transferencias de Capital para Prestaciones de la Seguridad Social	413,148,118.17	365,523,538.57	47,624,579.60
64433	Transferencias de Capital para Prestaciones de Asistencia Social	50,947,344.51	138,411,207.01	-87,463,862.50

64434	Otras Transferencias de Capital	583,038,575.23	805,055,948.32	-222,017,373.09
<b>Totales</b>		<b>1,047,134,037.91</b>	<b>1,308,990,693.90</b>	<b>-261,856,655.99</b>

Las variaciones se deben a:

**Aumento:**

- En la subcuenta 64431 por el registro de transferencias orientadas a la inversión social de diferentes proyectos que se ejecutaron en varios municipios del país, realizadas en su mayoría con fondos del Fideicomiso Fondo de Solidaridad y Protección Social de la Reducción de la Pobreza Extrema.

**Disminuciones:**

- En la subcuenta 64433, con relación al 31 de diciembre de 2019, se ejecutaron menos transferencias para proyectos de asistencia social.
- En la subcuenta 64434, con relación al 31 de diciembre de 2019, existe una baja en el registro de transferencias de capital ejecutadas por las Instituciones de la Administración Central.

**64431 Transferencias de Capital para Prestaciones de la Seguridad Social**

El saldo de la subcuenta refleja las transferencias destinadas a ayudar a las personas que son víctimas de incendios, inundaciones, terremotos y otros desastres para reponer los bienes de capital destruidos en dichos desastres naturales.

**64433 Transferencias de Capital para Prestaciones de Asistencia Social**

El saldo de la subcuenta refleja las transferencias que se otorguen a instituciones sin fines de lucro como las fundaciones, asociaciones benéficas, religiosas, culturales, de salud, científicas y cooperativas para financiar bienes de capital.

**64434 Otras Transferencias de Capital**

El saldo de la subcuenta refleja las transferencias de capital que no están que se otorguen y que no están integradas en las subcuentas anteriores.

## NOTA 146

### 6451 Subsidios Corrientes al Sector Público

El saldo de la cuenta representa las asignaciones por subsidios que se realizan a las empresas públicas (financieras y no financieras) que se destinarán a cubrir gastos operativos que tienen por objetivo compensar la diferencia entre costo y el precio de mercado del bien o servicio. La finalidad es sostener un precio o tarifa para que los consumidores no se vean afectados en sus ingresos.

Código	Descripción	31/12/2020	31/12/2019	Variación
64511	Subsidios Corrientes al Sector Público	145,768,846.85	71,060,914.88	74,707,931.97
<b>Totales</b>		<b>145,768,846.85</b>	<b>71,060,914.88</b>	<b>74,707,931.97</b>

La variación en la cuenta, con relación al 31 de diciembre de 2019, se debe a un aumento en los subsidios otorgados a la Empresa de Correos de Honduras y el Ferrocarril Nacional para pago de gastos de funcionamiento, así como al registro del subsidio otorgado al Instituto Hondureño de Mercadeo Agrícola, como ayuda del Gobierno Central, destinados al pago del 25% de descuento por la venta de frijol a la Suplidora Nacional de Productos Básicos de conformidad con el Decreto PCM Ejecutivo No. 008-2014.

## NOTA 147

### 6452 Subsidios Corrientes al Sector Privado

El saldo de la cuenta representa las transferencias corrientes sin contra-partida que las Instituciones otorgan en calidad de subsidio a las empresas privadas (financieras y no financieras) en función de los niveles de su actividad productiva o de las cantidades o valores de los bienes y servicios que producen, venden, exportan o importan.

Código	Descripción	31/12/2020	31/12/2019	Variación
64521	Subsidios Corrientes al Sector Privado	95,130,920.46	356,183,798.06	-261,052,877.60
<b>Totales</b>		<b>95,130,920.46</b>	<b>356,183,798.06</b>	<b>-261,052,877.60</b>

La variación en la cuenta, con relación al 31 de diciembre de 2019, se debe a una disminución en la ejecución de gastos de Fideicomiso Comisión Nacional de Vivienda y Asentamientos Humanos.

## NOTA 148

### 6462 Subsidios de Capital al Sector Privado

El saldo de la cuenta representa las transferencias de capital sin contra-partida que las Instituciones otorgan en calidad de subsidio a las empresas privadas (financieras y no financieras) en función de los niveles de su actividad productiva o de las cantidades o valores de los bienes y servicios que producen, venden, exportan o importan.

Código	Descripción	31/12/2020	31/12/2019	Variación
64621	Subsidios de Capital al Sector Privado	3,100,000.00	4,500,000.00	-1,400,000.00
<b>Totales</b>		<b>3,100,000.00</b>	<b>4,500,000.00</b>	<b>-1,400,000.00</b>

La variación en la cuenta, con relación al 31 de diciembre de 2019, se debe a una disminución en la ejecución de subsidios al sector privado.

## NOTA 149

### 6513 Otros Gastos Corrientes

El saldo de la cuenta representa las asignaciones destinadas a financiar los gastos de funcionamiento del Congreso Nacional de la República, de la Presidencia de la República, Ministerio Público y de la Corte Suprema de Justicia, de acuerdo con disposiciones de la Constitución de la República.

Código	Descripción	31/12/2020	31/12/2019	Variación
65131	Gastos Corrientes de Otras Instituciones del Gobierno Central	5,239,383,050.39	5,561,828,627.25	-322,445,576.86
65132	Gastos Corrientes de la Presidencia de la Republica	2,050,978,700.00	1,620,633,271.00	430,345,429.00
<b>Totales</b>		<b>7,290,361,750.39</b>	<b>7,182,461,898.25</b>	<b>107,899,852.14</b>

Las variaciones en la cuenta se deben a:

**Aumento:**

- En la subcuenta 65132, por el registro de gastos de funcionamiento de la Presidencia de la República.

**Disminución:**

- En la subcuenta 65131, con relación al 31 de diciembre de 2019, existe una baja en el registro de gastos de funcionamiento ejecutados por el Congreso Nacional, el Poder Judicial, Presidencia de la República, y el Ministerio; y ejecución de la Secretaría de la Presidencia, por transferencias a la Dirección Nacional de Investigación e Inteligencia (DNII).

**65131 Gastos Corrientes de Otras Instituciones del Gobierno Central**

El saldo de la subcuenta refleja los gastos ejecutados por la Congreso Nacional de la República, Ministerio Público y de la Corte Suprema de Justicia, destinados a financiar los gastos de funcionamiento.

**65132 Gastos Corrientes de la Presidencia de la Republica**

El saldo de la subcuenta refleja los gastos ejecutados por la Presidencia de la República, destinados a financiar los gastos de funcionamiento.

**NOTA 150**

**6514 Otros Gastos de Capital**

El saldo de la cuenta representa las asignaciones destinadas a financiar los gastos de capital del Congreso Nacional de la República, de la Presidencia de la República, Ministerio Público y de la Corte Suprema de Justicia, de acuerdo con disposiciones de la Constitución de la República.

Código	Descripción	31/12/2020	31/12/2019	Variación
65141	Gastos de Capital de Otras Instituciones del Gobierno Central	1,454,469,920.00	1,303,672,980.00	150,796,940.00
65143	Gastos de Capital para Atención de Contingencias Contractuales	141,727,778.98	211,737,578.63	-70,009,799.65
<b>Totales</b>		<b>1,596,197,698.98</b>	<b>1,515,410,558.63</b>	<b>80,787,140.35</b>

Las variaciones en la cuenta se deben a:

**Aumento:**

- En la subcuenta 65141, por el registro de gastos de capital ejecutados por el Poder Judicial y el Ministerio Público.

**Disminución:**

- En la subcuenta 65143, con relación al 31 de diciembre de 2019, disminuyeron los gastos ejecutados por la Cuenta del Milenio para pago de Servicio de Deuda y cuota Premium para el Organismo Multilateral de Garantía de Inversiones, según Cláusulas cinco del acuerdo de terminación anticipada del Corredor Turístico, aprobado por el Congreso Nacional, en Decreto Legislativo No. 186-2018 y publicado en Diario la Gaceta No. 34831.

**65141 Gastos de Capital de Otras Instituciones del Gobierno Central**

El saldo de la subcuenta refleja los gastos ejecutados por la Congreso Nacional de la República, Ministerio Público y de la Corte Suprema de Justicia, destinadas a financiar los gastos de capital.

**65143 Gastos de Capital para Atención de Contingencias Contractuales**

El saldo de la subcuenta refleja las asignaciones para gastos imprevistos que serán autorizados por el poder ejecutivo de acuerdo a disposición legal respectivo.



## NOTA 151

### 6517 Gastos para Atención de Desastres o Emergencias

El saldo de la cuenta representa las asignaciones para gastos imprevistos que serán autorizados por el poder ejecutivo de acuerdo a disposiciones legales respectivas.

Código	Descripción	31/12/2020	31/12/2019	Variación
65171	Gastos para Atención de Desastres Naturales o Emergencias	576,965,233.91	243,580,109.60	333,385,124.31
<b>Totales</b>		<b>576,965,233.91</b>	<b>243,580,109.60</b>	<b>333,385,124.31</b>

La variación en la subcuenta 65171 por el registro de gastos ejecutados por la Comisión Permanente de Contingencias para atención de: emergencia de dengue según PCM 005-2020, con el propósito de continuar y fortalecer las acciones de prevención, control y garantizar la atención a las personas que están padeciendo de dengue y fortalecer las acciones de vigilancia, prevención, control y responder a la atención a las personas infectadas por COVID-19; así mismo, cubrir gastos relacionados con la remodelación del Centro de Atención de Emergencias Respiratorias-Tórax para la atención y el tratamiento de primera respuesta a pacientes ante el covid-19.

## NOTA 152

### Pasivos Contingentes

Los pasivos contingentes son:

1. Una obligación posible, surgida a raíz de sucesos pasados, cuya existencia ha de ser confirmada por eventos futuros que no están enteramente bajo el control del Gobierno;
2. La obligación presente que no es probable que requiera una salida de recursos, o que el importe de la obligación no puede ser medido de forma fiable.

Los pasivos contingentes no se registran en los Estados Financieros, pero requieren de revelación; y pueden ser clasificados en las siguientes categorías:

## 1. Pasivos que no son consecuencia de obligaciones contractuales tales como Demandas Judiciales, Desastres Naturales.

### Inventario de Demandas Firmes

En base al Informe remitido por la Procuraduría General de la República, conteniendo detalle de las demandas promovidas por y contra el Estado de Honduras con sentencias firmes al 31 de diciembre de 2020, dictadas por los Juzgados de Letras: del Trabajo, de lo Contencioso Administrativo, Civil, Penal y otro Litigios Internacionales se presentan las siguientes sentencias definitivas con carácter firme:

Juzgado	Sentencias al Estado		Total	Porcentaje
	Favorable	Desfavorable		
Juzgado de Letras de Trabajo	17	61	78	57.8%
Juzgado de Letras de lo Contencioso Administrativo	7	44	51	37.8%
Juzgado de Letras Civil	2	0	2	1.5%
Juzgado de Letras de lo Penal	0	2	2	1.5%
Litigios Internacionales	0	2	2	1.5%
<b>Total</b>	<b>26</b>	<b>109</b>	<b>135</b>	<b>100%</b>
Porcentaje	19.3%	80.7%	100.0%	

De acuerdo a la tabla anterior, se muestra que durante 2020 se presentaron 135 demandas con sentencia firme, de los cuales el 57.8% son Laborales, 37.8% en lo Contencioso Administrativo, 1.5% Civil, 1.5% Penal y 1.5% Litigios Internacionales.

Del total de procesos que llegaron a su fin durante 2020, solamente 26 procesos fueron favorables al Estado de Honduras que representa el 19.3% y 109 procesos fueron desfavorables que representa el 80.7%

### Demandas Firmes y su Cuantía

#### 1. Sentencias a favor del Estado

De las 135 demandas con sentencia firme, 26 no le generan costo al Estado de Honduras. Sin embargo, en la información suministrada por la Procuraduría General de la República, de las 26 sentencias favorables, 4 presentan una cuantía indeterminada.

Juzgado	Sentencias a Favor del Estado		Total	Porcentaje	Monto a Pagar Determinado
	Cuantía Determinada	Cuantía Indeterminada			
Juzgado de Letras de Trabajo	16	1	17	65.4%	266,766,876.84
Juzgado de Letras de lo Contencioso Administrativo	4	3	7	26.9%	20,493,278.33
Juzgado de Letras Civil	2	0	2	7.7%	9,156,179.02
<b>Total</b>	<b>22</b>	<b>4</b>	<b>26</b>	<b>100%</b>	<b>296,416,334.19</b>
Porcentaje	84.6%	15.4%	100%		

De acuerdo a la tabla anterior, se muestra que, durante 2020 de las 26 demandas con sentencia firme, que no le generan costo al Estado de Honduras, el 65.4% son Laborales, 26.9% en lo Contencioso Administrativo y 7.7% en lo Civil.

## 2. Sentencias en contra del Estado

De las 135 demandas con sentencia firme, 109 le generan un costo al Estado de Honduras. Sin embargo, en la información suministrada por la Procuraduría General de la República, de las 109 sentencias condenatorias al Estado de Honduras 56 presentan una cuantía indeterminada.

Juzgado de Letras	Sentencias Contra el Estado		Total	Porcentaje	Monto a Pagar Determinado
	Cuantía Determinada	Cuantía Indeterminada			
Juzgado de Letras de Trabajo	30	31	61	56.0%	89,511,894.93
Juzgado de Letras de lo Contencioso Administrativo	19	25	44	40.4%	41,029,594.01
Juzgado de Letras de lo Penal	2	0	2	1.8%	7,970,708.57
Litigios Internacionales	2	0	2	1.8%	2,737,341.32
<b>Total</b>	<b>53</b>	<b>56</b>	<b>109</b>	<b>100%</b>	<b>141,249,538.83</b>
Porcentaje	48.6%	51.4%	100%		

En el cuadro anterior, se muestra que, durante 2020, de las 109 demandas judiciales con sentencia firme, en contra del Estado de Honduras, el 56 % son Laborales, 40.4% en lo Contencioso Administrativo ,1.8% en lo Penal y 1.85 Litigios Internacionales; el monto determinado genera un costo de L. 141, 249,538.83


**2. Las obligaciones que resultan de los contratos u otras acciones legales del estado, tales como Garantías Gubernamentales, Asociaciones Público - Privadas, Garantías de Sub - Nacionales y Empresas Públicas**

Proyecto	Descripción del Proyecto	Tipo de Compromiso	Descripción de Términos
Corredor Logístico	Es un acuerdo adjudicado a la concesionaria Vial Honduras S.A. de CV para la construcción, operación y mantenimiento de un peaje en los tramos de Goascorán-Villa de San Antonio y Tegucigalpa- San Pedro Sula- Puerto Cortes. Este acuerdo es un modelo de la concesión de un derecho al operador	Ingresos Mínimos Anuales Garantizados (IMAG)	Garantiza ingresos de peajes al concesionario privado por 15 años en montos que varían de \$18,213,652 a \$33,225,280 iniciando en 2015 a 2029
Carretera Obispo	Es un contrato de Servicios adjudicado a la Constructora William y Molina S.A. de C.V. para la construcción de la carretera el Obispo-Empalme con carretera a la Esperanza, Rehabilitación San Miguelito-San Juan, Bacheo San Juan-Gracias, Santa Rosa de Copan y mantenimiento de la Carretera desde la Esperanza hasta Santa Rosa de Copa.	Es una garantía financiera	Por medio del decreto 190-2014 que autoriza hasta un total de L. 205,000,00 en garantías soberanas, pero lo ejecutado es por la obligación que tiene el gobierno como aporte de L. 125,000,000
Siglo XXI	Es un contrato adjudicado al Consorcio S.P.S. SIGLO XXI para la Construcción, Administración, Financiamiento, Mantenimiento y Transferencias de las Obras de Infraestructura y Mejoramiento de la Red Vial de San Pedro Sula. Este acuerdo es un Modelo de Concesión del Derecho de Uso al Operador	Ingresos Mínimos Anuales Garantizados (IMAG)	Garantiza Ingresos de Peaje al Concesionario por 15 Años, con garantías a favor del Estado, con un Monto referencial de la inversión de L. 1,845,637,424.82, iniciando en 2015-2029

Aeropuerto Internacional de Palmerola	Es un contrato adjudicado a Palmerola Internacional Airport S.A. para el Diseño, Construcción, Financiamiento, Operación y, Mantenimiento del Aeropuerto. Este acuerdo es un Modelo de Concesión del Derecho de Uso al Operador	Contingentes Implícita por terminación de Contrato	Por medio del decreto ejecutivo 016-2016 tiene garantías de cumplimiento del contrato del 5% del Monto referencial de \$87,148,311.90; garantía de cumplimiento de construcción de obras 10% del monto referencial y garantía de expropiaciones
Centro Cívico Gubernamental	Es un Contrato adjudicado al Concesionario "Desarrolladora y Operadora de Infraestructura de Honduras S.A. de C.V.; para el Diseño y Construcción de las Obras, Conservación de los Edificios; bajo la modalidad de Fideicomiso administrado por Banco LAFISE	Contingentes Implícita por terminación de Contrato	Por medio del decreto ejecutivo PCM-062-2013 y Decreto Legislativo No 307-2013 tiene garantías de cumplimiento del contrato; con un Monto de Inversión Referencial \$213,143,840.00

**TEGUCIGALPA M.D.C. 15 DE MARZO DE 2021**

**FIRMA:** \_\_\_\_\_

**NOMBRE:**

**CONTADOR GENERAL DE LA REPÚBLICA**

## **NOTAS AL ESTADO DE CAMBIOS EN LOS ACTIVOS NETOS/ PATRIMONIO NETO AL 31 DE DICIEMBRE DE 2020**

El Estado de Cambios en los Activos Netos/ Patrimonio Neto refleja el incremento o disminución sufrido en los activos netos durante el período. El cambio global en los activos netos/patrimonio representa el importe total de los resultados (ahorro o desahorro) del período, otros ingresos y gastos reconocidos directamente como cambios en los activos netos/patrimonio.

### **NOTA 1**

#### **Cambios en políticas Contables/ Corrección de Errores**

El valor de L. -1,737,172,180.96 reflejado en la columna de Resultados, representa el déficit generado por las diferencias entre los recursos y gastos acumulados de periodos anteriores, y los ajustes a operaciones contables registrados del 01 de enero al 31 de diciembre de 2020, por: devolución de Impuestos Tributarios percibidos de años anteriores en base a resoluciones emitidas por el Servicio de Administración de Rentas, Comisión Presidencial de Administración Tributaria y la Secretaría de Finanzas, contabilización de transferencias de equipo según resoluciones emitidas por la Dirección Nacional de Bienes del Estado que corresponden a gestiones anteriores, contabilización del inventario de materiales y suministros de gestiones anteriores, entre otras.

### **NOTA 2**

#### **Incremento/ Disminución de Capital**

El valor de L. - 35,826,534,887.08 refleja la disminución en la cuenta contable 3111 Capital por el registro del Patrimonio Neto de las Instituciones Descentralizadas y Empresas Públicas con base en los Estados Financieros al 31 de diciembre de 2020, remitidos a la Contaduría General de la República de acuerdo a las Normas de Cierre Contable del Ejercicio Vigente.

### **NOTA 3**

#### **Incremento/ Disminución de Reservas**

El valor de L. 1,097,506.15 refleja al aumento en la cuenta contable 3122 Reservas de Fideicomisos por el registro de las Reservas de los Fideicomisos: Marina Mercante, Administración e Inversión para el Programa Nacional de Reactivación del Sector Agroalimentario de Honduras, Fondo de Garantía Complementaria del Proyecto de Competitividad Rural, Convenio para la Administración de Línea Especial de Crédito para Bananeros Independientes y otros, el Fortalecimiento Financiero del Productor Agropecuario, Fondo de Garantía Soberano.


### **NOTA 4**

#### **Resultados del Período**

El valor de L. - 17,786,738,353.98 refleja el déficit entre los Ingresos y Gastos del 01 de enero al 31 de diciembre de 2020, generado por la disminución en la percepción de ingresos tributarios, debido a la pandemia mundial del COVID-19.

**TEGUCIGALPA M.D.C. 15 DE MARZO DE 2021**

**FIRMA:** \_\_\_\_\_



**NOMBRE:**

**CONTADOR GENERAL DE LA REPÚBLICA**

## NOTAS AL ESTADO DE FLUJOS DE EFECTIVO AL 31 DE DICIEMBRE DE 2020

El Estado de Flujos de Efectivo por actividades de operación, inversión y financiamiento se presenta por el método Indirecto, en que el resultado (ahorro y desahorro) se corrige por los efectos de las transacciones no monetarias, por todo tipo de partidas de pago diferido o acumulaciones (o devengos) de cobros o pagos de operación en efectivo pasados o futuros y las partidas de ingresos o gastos asociadas con flujos de efectivo de inversión o financiamiento.

### I. FLUJOS DE EFECTIVO POR ACTIVIDADES DE OPERACIÓN

#### A. INCREMENTOS

#### NOTA 1

En la Cuenta 2111 Cuentas por Pagar, el valor que refleja la variación de L. 3,637,624,020.60 representa el incremento por deudas a proveedores y contratistas pendientes de pago, originadas por el devengo en el periodo que se informa.

Código	Descripción	31/12/2020	31/12/2019	Variación
21111	Cuentas por Pagar Comerciales	2,599,325,561.05	685,940,901.26	1,913,384,659.79
21112	Cuentas por Pagar Contratistas	1,324,363,999.48	377,269,937.81	947,094,061.67
21113	Cuentas por Pagar de Otras Instituciones del Gobierno Central	455,116,398.21	141,661,062.23	313,455,335.98
21114	Cuentas por Pagar de la Presidencia de la Republica	233,993,895.00	20,000,000.00	213,993,895.00
21115	Cuentas por Pagar Fideicomisos	249,696,077.16	0.00	249,696,077.16
<b>Totales</b>		<b>4,862,495,930.90</b>	<b>1,224,871,901.30</b>	<b>3,637,624,029.60</b>

#### NOTA 2

En la Cuenta 2113 Aportes y Retenciones por Pagar, el valor que refleja la variación de L. 2,789,073,932.14 representa el incremento por las obligaciones patronales, deducciones a empleados, obligaciones de prestaciones sociales y otras retribuciones al personal,



pendientes de pago, originadas por el devengo de sueldos y salarios en el periodo que se informa.

Código	Descripción	31/12/2020	31/12/2019	Variación
21131	Contribuciones Patronales por Pagar	3,985,676,151.01	1,351,561,805.90	2,634,114,345.11
21132	Prestaciones Sociales por Pagar	310.67	0.00	310.67
21133	Beneficios y Compensaciones por Pagar	209,907,428.48	12,595,385.52	197,312,042.96
21134	Deducciones por Pagar	1,220,263,042.06	1,287,758,041.05	-67,494,998.99
21136	Retenciones a Productores por Pagar Fideicomisos	914,947.58	0.00	914,947.58
21137	Retenciones a Funcionarios y Empleados por Pagar Fideicomisos	297,541.29	0.00	297,541.29
21138	Garantía por Pagar Fideicomisos	23,929,743.52	0.00	23,929,743.52
<b>Totales</b>		<b>5,440,989,164.61</b>	<b>2,651,915,232.47</b>	<b>2,789,073,932.14</b>

### NOTA 3

En la cuenta 2115 Donaciones, Transferencias y Subsidios por Pagar, el valor que refleja la variación de L. 976,758,948.64 representa el incremento de efectivo por deudas pendientes de pago de donaciones y transferencias a diferentes Instituciones, originados por el devengo en el periodo que se informa.

Código	Descripción	31/12/2020	31/12/2019	Variación
21151	Donaciones por Pagar al Sector Público	5,169,084.15	20,000,000.00	-14,830,915.85
21154	Transferencias por Pagar al Sector Público	2,337,619,671.35	1,686,515,879.52	651,103,791.83
21155	Transferencias por Pagar al Sector Privado	674,765,730.55	332,275,171.54	342,490,559.01
21156	Transferencias por Pagar al Sector Externo	13,240,383.97	14,458,317.10	-1,217,933.13
21158	Subsidios por Pagar al Sector Privado	0.00	786,553.22	-786,553.22
<b>Totales</b>		<b>3,030,794,870.02</b>	<b>2,054,035,921.38</b>	<b>976,758,948.64</b>

### NOTA 4

En la cuenta 2118 Devoluciones por Pagar el valor que refleja la variación de L. 764,932,027.90 representa el incremento por valores adeudados a contribuyentes por impuestos tributarios, cobrado o retenido por adelantado generando exceso de pago, que fueron cancelados en el periodo que se informa.

Código	Descripción	31/12/2020	31/12/2019	Variación
21181	Devolución de Impuestos por Pagar	2,779,469,512.78	2,014,537,484.88	764,932,027.90
<b>Totales</b>		<b>2,779,469,512.78</b>	<b>2,014,537,484.88</b>	<b>764,932,027.90</b>

## NOTA 5

En la cuenta 2119 Otras Cuentas por Pagar, el valor que refleja la variación de L. 667,539,003.57 representa el incremento por obligaciones pendientes por pagos de funcionamiento a Instituciones del Estado, corresponden al ejercicio actual y ejercicios anteriores.

Código	Descripción	31/12/2020	31/12/2019	Variación
21196	Otras Cuentas por Pagar	39,812,100.00	21,209,837.99	18,602,262.01
21197	Préstamos a Empresas Públicas No Financieras por Pagar	34,175,171.56	0.00	34,175,171.56
21198	Préstamos a Empresas Públicas Financieras por Pagar	614,761,570.00	0.00	614,761,570.00
<b>Totales</b>		<b>688,748,841.56</b>	<b>21,209,837.99</b>	<b>667,539,003.57</b>

## NOTA 6

En la cuenta 2131 Fondos de Tercero en Custodia y Garantía el valor que refleja la Variación de L. 940,722,027.22 representa el incremento de efectivo por valores propiedad de terceros por:

- Fondos de las Instituciones Descentralizadas, Empresas Públicas y Gobiernos Locales que operan en la Cuenta Única de la Tesorería, recibidos de forma transitoria y registrados en sus propias libretas.
- Fondos por embargos originados por las órdenes judiciales, para ser transferidos a terceros o mantenerlos en custodia hasta que los respectivos jueces determinen su destino.

- Fondos por retenciones efectuados a Productores para ser aplicados a Préstamos que los mismos mantienen con Bancos Fiduciario.

Código	Descripción	31/12/2020	31/12/2019	Variación
21311	Fondos de Terceros Recibidos en Custodia	99,974,171.68	87,337,222.64	12,636,949.04
21312	Fondos de Terceros Recibidos en Garantía	75,956,969.46	75,545,051.37	411,918.09
21313	Fondos de Terceros en la CUT	4,095,745,038.43	1,961,706,722.36	2,134,038,316.07
21314	Embargos Judiciales en Custodia	268,183,100.24	223,189,830.74	44,993,269.50
21315	Fondos de Terceros Fideicomisos	5,456,282.94	1,256,814,708.42	-1,251,358,425.48
<b>Totales</b>		<b>4,545,315,562.75</b>	<b>3,604,593,535.53</b>	<b>940,722,027.22</b>

## NOTA 7

En la cuenta 2143 Contribuciones Patronales por Pagar de Ejercicios Anteriores, el valor que refleja la variación de L. 725,489,411.43 representa el incremento por las obligaciones patronales, deducciones a empleados y prestaciones sociales pendientes de pago, originadas por el devengo de sueldos y salarios de ejercicios anteriores.

Código	Descripción	31/12/2020	31/12/2019	Variación
21431	Contribuciones Patronales por Pagar de Ejercicios Anteriores	832,994,862.71	107,566,375.06	725,428,487.65
21433	Beneficios y Compensaciones por Pagar de Ejercicios Anteriores	14,835,491.36	14,774,567.58	60,923.78
21434	Deducciones por Pagar de Ejercicios Anteriores	95,539.33	95,539.33	0.00
<b>Totales</b>		<b>847,925,893.40</b>	<b>122,436,481.97</b>	<b>725,489,411.43</b>

## B. DISMINUCIONES

## NOTA 8

En la cuenta 1131 Cuentas a Cobrar Corrientes el valor que refleja la variación de L. 1,559,055,757.31 representa la disminución, originados por ingresos devengados pendientes de cobro:

- Por los adeudos tributarios

- Documentos con deducciones que fueron revertidos en fecha posterior al pago, efectuado por la Tesorería General de la República, cuyos montos serán compensados en pagos de nuevos documentos.

Código	Descripción	31/12/2020	31/12/2019	Variación
11311	Cuentas a Cobrar Corrientes por Impuestos	2,845,902,826.19	2,429,378,739.34	416,524,086.85
11312	Intereses por Cobrar	2,147,247,812.50	1,068,232,812.50	1,079,015,000.00
11313	Comisiones por Cobrar	161,833.11	0.00	161,833.11
11316	Cuentas por Cobrar Corrientes	230,729,709.56	183,925,375.83	46,804,333.73
11319	Reparos	460,473,141.07	443,922,637.45	16,550,503.62
<b>Totales</b>		<b>5,684,515,322.43</b>	<b>4,125,459,565.12</b>	<b>1,559,055,757.31</b>

## NOTA 9

En la cuenta 1151 Bienes Inventariables, el valor que refleja la variación de L.3,237,461,390.96 representa disminución de efectivo por el consumo de materiales y suministros realizadas por las Instituciones de la Administración Central para el desarrollo de actividades diarias.

Código	Descripción	31/12/2020	31/12/2019	Variación
11512	Materiales y Suministros	2,073,771,941.65	282,236,827.13	1,791,535,114.52
11513	Medicamentos	1,446,195,940.44	269,664.00	1,445,926,276.44
<b>Totales</b>		<b>3,519,967,882.09</b>	<b>282,506,491.13</b>	<b>3,237,461,390.96</b>

## II. FLUJOS DE EFECTIVO POR ACTIVIDADES DE INVERSIÓN

### A. INCREMENTOS

## NOTA 10

En la cuenta 1212 Patrimonio Neto de Instituciones Descentralizadas y Empresas Públicas, el valor que refleja la variación de L. 35,826,534,887.08 representa el incremento en el registro del Patrimonio Neto de las Instituciones Descentralizadas y Empresas Públicas con base en los Estados Financieros al 31 de diciembre de 2020, remitidos a la Contaduría General de la República de acuerdo con las Normas de Cierre de esa gestión.

Código	Descripción	31/12/2020	31/12/2019	Variación
12121	Patrimonio Neto de Instituciones Descentralizadas y Empresas Públicas	103,603,844,759.07	139,430,379,646.15	-35,826,534,887.08
<b>Totales</b>		<b>103,603,844,759.07</b>	<b>139,430,379,646.15</b>	<b>-35,826,534,887.08</b>

## B. DISMINUCIONES

### NOTA 11

En la cuenta 1141 Fondos en Fideicomiso, el valor que refleja la variación de L. 5,954,660,238.42 representa la disminución de efectivo por las transferencias efectuadas a los Fideicomisos, para administrar diferentes programas y proyectos de inversión y no inversión, cuyos resultados estén acordes a los objetivos y metas planeados en el Plan de Nación y Visión de País.

Código	Descripción	30/11/2020	30/11/2019	Variación
11411	Fondos en Fideicomiso	23,510,373,662.36	19,467,721,657.20	4,042,652,005.16
11412	Fideicomiso de Seguridad Poblacional	8,750,639,304.48	6,838,631,071.22	1,912,008,233.26
11414	Fideicomiso para Financiar Diferentes Programas y Proyectos	122,695,532.10	122,695,532.10	0.00
11416	Fideicomiso para Granos Básicos	96,404,154.66	96,404,154.66	0.00
11417	Fideicomiso Construcción Carretera Obispo-Empalme Carretera la Esperanza; Rehabilitación San Miguelito-San Juan; Bacheo San Juan-Gracias-Santa Rosa de Copán y Mantenimiento Esperanza-Santa Rosa	1,245,119,496.24	1,245,119,496.24	0.00
11419	Fideicomiso Pescadores Artesanales y Pequeños Productores Acuícolas de la Zona Costera del Golfo de Fonseca	4,348,816.07	4,348,816.07	0.00
<b>Totales</b>		<b>33,729,580,965.91</b>	<b>27,774,920,727.49</b>	<b>5,954,660,238.42</b>

### NOTA 12

En la cuenta 1215 Préstamos a Instituciones del Sector Público de Largo Plazo, el valor que refleja la variación de L. 17,101,045,183.73 representa disminución por los préstamos que el Ente Administración Central ha concedido a Empresa Nacional Energía Eléctrica.

Código	Descripción	30/11/2020	30/11/2019	Variación
12155	Préstamos a Empresas Públicas Financieras de Largo Plazo	3,419,704,290.11	996,338,078.01	2,423,366,212.10

12156	Préstamos a Empresas Públicas No Financieras de Largo Plazo	35,220,136,697.20	20,542,457,725.57	14,677,678,971.63
12158	Préstamos a Gobiernos Locales de Largo Plazo	1,056,716,812.15	1,056,716,812.15	0.00
<b>Totales</b>		<b>39,696,557,799.46</b>	<b>22,595,512,615.73</b>	<b>17,101,045,183.73</b>

### NOTA 13

En la cuenta 1281 Construcciones de Bienes de Dominio Privado el valor que refleja la variación de L. 1,855,989,952.35 representa la disminución de efectivo por las inversiones ejecutadas en Construcciones de Parques, Centros Hospitalarios, y Escuelas.

Código	Descripción	31/12/2020	31/12/2019	Variación
12811	Construcciones y Mejoras en Bienes de Dominio Privado	31,005,889,706.62	29,149,899,754.27	1,855,989,952.35
12812	Supervisión de Construcciones y Mejoras de Bienes de Dominio Privado	161,677,634.56	161,677,634.56	0.00
<b>Totales</b>		<b>31,167,567,341.18</b>	<b>29,311,577,388.83</b>	<b>1,855,989,952.35</b>

### NOTA 14

En la cuenta 1282 Construcciones de Bienes de Dominio Público el valor que refleja la Variación de L. 3,239,991,524.55 representa la disminución de efectivo por las inversiones ejecutadas en Construcciones, pavimentación y bacheo de Carreteras y Calles, Construcción de Red de Agua Potable y Alcantarillado.

Código	Descripción	31/12/2020	31/12/2019	Variación
12821	Construcciones y Mejoras de Bienes de Dominio Público	67,723,982,816.97	64,483,991,292.42	3,239,991,524.55
12822	Supervisión de Construcciones y Mejoras de Bienes de Dominio Público	3,449,796,455.19	3,449,796,455.19	0.00
<b>Totales</b>		<b>71,173,779,272.16</b>	<b>67,933,787,747.61</b>	<b>3,239,991,524.55</b>

### NOTA 15

En la Cuenta 2161 Fondos en Fideicomiso por Pagar, el valor que refleja la variación de L. 800,659,759.60 representa disminución de efectivo por obligaciones pendientes de pago a los fideicomisarios, registradas en la presente gestión.

Código	Descripción	31/12/2020	31/12/2019	Variación
21611	Fondos en Fideicomiso por Pagar	93,476,915.79	743,572,760.64	-650,095,844.85
21614	Fideicomiso para Financiar Diferentes Programas y Proyectos de Corto Plazo	0.00	10,563,914.75	-10,563,914.75
21617	Fideicomiso Construcción Carretera Obispo-Empalme Carretera la Esperanza; Rehabilitación San Miguel Bacheo San Juan-Gracias-Santa Rosa de Copán y Mantenimiento Esperanza-Santa Rosa por Pagar	0.00	140,000,000.00	-140,000,000.00
<b>Totales</b>		<b>93,476,915.79</b>	<b>894,136,675.39</b>	<b>-800,659,759.60</b>

### III.FLUJOS DE EFECTIVO POR ACTIVIDADES DE FINANCIAMIENTO

#### A. INCREMENTOS

##### NOTA 16

En la cuenta 2221 Deuda Pública Interna, el valor que refleja la variación de L. 16,746,961,451.60 representa incremento de efectivo originado por el endeudamiento interno mediante la venta en efectivo de Títulos y Valores (bonos) subastados en el mercado a un plazo de vencimiento mayor a doce meses y ajustes por fluctuación en el tipo de cambio del dólar y otras monedas respecto al Lempira.

Código	Descripción	31/12/2020	31/12/2019	Variación
22211	Títulos y Valores de Deuda Pública Interna de Largo Plazo	135,238,791,576.99	118,491,830,125.39	16,746,961,451.60
<b>Totales</b>		<b>135,238,791,576.99</b>	<b>118,491,830,125.39</b>	<b>16,746,961,451.60</b>

##### NOTA 17

En la cuenta 2223 Préstamos Internos del Sector Público de Largo Plazo, el valor que refleja la variación de L. 11,526,943,105.29, representa el incremento de efectivo originado por obtención de Préstamos a un plazo de vencimiento mayor a doce meses, con el objetivo de captar recursos financieros (efectivo) para el cumplimiento de obligaciones de pago.

Código	Descripción	31/12/2020	31/12/2019	Variación
22231	Préstamos Internos de la Administración Central de Largo Plazo	144,684,600.00	172,445,000.00	-27,760,400.00

22235	Préstamos Internos de Empresas Públicas Financieras de Largo Plazo	11,554,703,505.29	0.00	11,554,703,505.29
<b>Totales</b>		<b>11,699,388,105.29</b>	<b>172,445,000.00</b>	<b>11,526,943,105.29</b>

#### NOTA 18

En la cuenta 2224 Deuda Pública Externa, el valor que refleja la variación de L. 18,694,397,958.24 representa el incremento de efectivo por endeudamiento originado por los Convenios de Préstamos con los Gobiernos y Organismos Internacionales, a un plazo de vencimiento mayor a doce meses, con el objetivo de captar recursos financieros (efectivo) para el cumplimiento de obligaciones de pago por la Ejecución de Proyectos de Desarrollo.

Código	Descripción	31/12/2020	31/12/2019	Variación
22242	Préstamos del Sector Externo de Largo Plazo	197,888,101,817.31	179,193,703,859.07	18,694,397,958.24
<b>Totales</b>		<b>197,888,101,817.31</b>	<b>179,193,703,859.07</b>	<b>18,694,397,958.24</b>

## B. DISMINUCIONES

#### NOTA 19

En la cuenta 2222 Préstamos Internos del Sector Privado de Largo Plazo, el valor que refleja la variación de L. 1,091,198,356.04 representa disminución de efectivo originado por pagos de Préstamos a un plazo de vencimiento mayor a doce meses, con el objetivo de captar recursos financieros (efectivo) para el cumplimiento de obligaciones de pago.

Código	Descripción	31/12/2020	31/12/2019	Variación
22221	Préstamos Internos del Sector Privado de Largo Plazo	2,729,140,604.98	3,820,338,961.02	-1,091,198,356.04
<b>Totales</b>		<b>2,729,140,604.98</b>	<b>3,820,338,961.02</b>	<b>-1,091,198,356.04</b>

#### NOTA 20

En la cuenta 2261 Alivios, el valor que refleja la variación de L. -2,280,183,509.52 representa disminución de efectivo por registro del devengado por servicio de deuda por vencimientos de Capital, correspondientes a la gestión 2019 y revaluación de saldos de



Alivios Externos por fluctuación del tipo de cambio del dólar y otras monedas respecto al Lempira, correspondiente a gestiones anteriores.

Código	Descripción	31/12/2020	31/12/2019	Variación
22611	Alivios Externos	36,670,975,239.98	38,951,158,749.50	-2,280,183,509.52
	<b>Totales</b>	<b>36,670,975,239.98</b>	<b>38,951,158,749.50</b>	<b>-2,280,183,509.52</b>


## NOTA 21

En la cuenta 3111 Capital, el valor que refleja la variación de L. 35,826,534,887.08 representa el incremento en el registro del Patrimonio Neto de las Instituciones Descentralizadas y Empresas Públicas con base en los Estados Financieros al 31 de diciembre de 2020, remitidos a la Contaduría General de la República de acuerdo con las Normas de Cierre de esa gestión.

Código	Descripción	31/12/2020	31/12/2019	Variación
31111	Capital	103,482,104,475.63	139,308,639,362.71	-35,826,534,887.08
	<b>Totales</b>	<b>103,482,104,475.63</b>	<b>139,308,639,362.71</b>	<b>-35,826,534,887.08</b>

TEGUCIGALPA M.D.C. 15 DE MARZO DE 2021

FIRMA: \_\_\_\_\_



NOMBRE:

CONTADOR GENERAL DE LA REPÚBLICA

**CAPÍTULO III**  
**ESTADOS COMPARATIVOS:**  
**IMPORTES PRESUPUESTADOS Y**  
**DEVENGADOS; E**  
**IMPORTES CONTABLES Y**  
**PRESUPUESTARIOS**



**REPÚBLICA DE HONDURAS**  
**ADMINISTRACIÓN CENTRAL**  
**ESTADO COMPARATIVO DE LOS IMPORTES PRESUPUESTADOS Y DEVENGADOS DE INGRESOS**



**DEL 01 DE ENERO AL 31 DE DICIEMBRE DE 2020**

**Secretaría de Finanzas**

(Valores en Lempiras)

Rubro de Ingreso	Nombre	Aprobado	Vigente	Devengado	Percibido
<b>11</b>	<b>INGRESOS TRIBUTARIOS</b>	<b>109,721,800,000.00</b>	<b>109,721,800,000.00</b>	<b>83,926,146,377.83</b>	<b>83,926,146,377.83</b>
<b>111</b>	<b>IMPUESTO SOBRE LA RENTA</b>	<b>37,094,100,000.00</b>	<b>37,094,100,000.00</b>	<b>25,565,350,273.17</b>	<b>25,565,350,273.17</b>
11101	Sobre la Renta de Personas Naturales	1,000,200,000.00	1,000,200,000.00	585,321,478.49	585,321,478.49
11102	Sobre la Renta de Personas Jurídicas	6,933,200,000.00	6,933,200,000.00	4,633,968,928.96	4,633,968,928.96
11103	Pagos a Cuenta	11,787,400,000.00	11,787,400,000.00	5,612,646,203.59	5,612,646,203.59
11104	Retención en la Fuente	5,518,300,000.00	5,518,300,000.00	5,233,516,989.74	5,233,516,989.74
11105	Retención (Art. 5 y 25)	6,068,512,479.00	6,068,512,479.00	5,431,611,766.89	5,431,611,766.89
11106	Retención por Mora (Art 50)	1,011,200,000.00	1,011,200,000.00	625,150,673.83	625,150,673.83
11107	Retención Intereses Art 9	1,096,200,000.00	1,096,200,000.00	1,110,777,485.44	1,110,777,485.44
11108	Ganancias de Capital	490,700,000.00	490,700,000.00	344,731,984.79	344,731,984.79
11109	Aportación Solidaria	955,500,000.00	955,500,000.00	768,563,938.13	768,563,938.13
11110	Ganancias de Capital (Zolitur)	18,287,521.00	18,287,521.00	11,123,336.20	11,123,336.20
11111	Alquiler Habitacional (10%)	21,000,000.00	21,000,000.00	19,426,452.75	19,426,452.75
11112	10% Sobre Excedentes de Operaciones Centros E	11,600,000.00	11,600,000.00	33,460,045.51	33,460,045.51
11113	Retención Anticipo ISR 1%	441,800,000.00	441,800,000.00	303,367,704.79	303,367,704.79
11114	Percepción Anticipo Renta Natural	100,000.00	100,000.00	1,528.32	1,528.32
11115	Percepción Anticipo Renta Jurídica	200,000.00	200,000.00	15,965.68	15,965.68
11116	Pagos a Cuenta Aportación Solidaria	1,739,900,000.00	1,739,900,000.00	851,665,790.06	851,665,790.06
<b>112</b>	<b>IMPUESTO SOBRE LA PROPIEDAD</b>	<b>836,800,000.00</b>	<b>836,800,000.00</b>	<b>609,884,262.89</b>	<b>609,884,262.89</b>
11201	Sobre la Tradición de Inmuebles	466,000,000.00	466,000,000.00	282,378,967.69	282,378,967.69
11202	Al Activo Neto	370,300,000.00	370,300,000.00	327,505,095.20	327,505,095.20
11203	Sobre la Tradición Dominio de Tierras	500,000.00	500,000.00	200.00	200.00
<b>113</b>	<b>IMPUESTO SOBRE LA PRODUCCION, CONSUMO</b>	<b>48,343,400,000.00</b>	<b>48,343,400,000.00</b>	<b>39,462,083,491.03</b>	<b>39,462,083,491.03</b>
11301	Sobre la Producción de Cervezas	1,423,800,000.00	1,423,800,000.00	1,163,615,096.98	1,163,615,096.98
11302	Sobre la Producción de Aguardiente	136,900,000.00	136,900,000.00	155,811,410.96	155,811,410.96
11303	Sobre la Producción de Licor Compuesto	54,000,000.00	54,000,000.00	50,561,095.68	50,561,095.68
11304	Sobre la Producción Forestal	500,000.00	500,000.00	58,120.81	58,120.81
11305	Sobre la Producción y Consumo de Aguas Gaseos	1,049,900,000.00	1,049,900,000.00	1,073,160,374.75	1,073,160,374.75
11306	Sobre Ventas 15%	41,931,900,000.00	41,931,900,000.00	33,974,018,181.97	33,974,018,181.97
11307	Sobre Ventas 18%	2,100,000,000.00	2,100,000,000.00	1,803,306,645.45	1,803,306,645.45
11308	Sobre la Venta de Cigarrillos	544,800,000.00	544,800,000.00	470,596,542.65	470,596,542.65
11309	Sobre el Consumo Selectivo de Artículos Varios	512,200,000.00	512,200,000.00	378,979,136.15	378,979,136.15
11310	Sobre el Consumo Selectivo de Vehículos	552,200,000.00	552,200,000.00	354,009,675.02	354,009,675.02
11314	Sobre Ventas (18%) Boletos de Transporte Aéreo	35,000,000.00	35,000,000.00	18,112,707.34	18,112,707.34
11315	Sobre Ventas (5%) Boletos Lotería Electronica, Rifa	2,200,000.00	2,200,000.00	19,854,503.27	19,854,503.27
<b>114</b>	<b>IMPUESTO SOBRE SERVICIOS Y ACTIVIDADES ESPECIFICAS</b>	<b>18,634,900,000.00</b>	<b>18,634,900,000.00</b>	<b>14,997,478,147.71</b>	<b>14,997,478,147.71</b>
11401	A Casinos de Juego Envite o Azar	3,200,000.00	3,200,000.00	351,881.69	351,881.69
11402	A la Venta de Timbres de Contratación	10,000,000.00	10,000,000.00	5,374,150.00	5,374,150.00
11403	A la Revaluación de Activos	156,000,000.00	156,000,000.00	12,138,056.71	12,138,056.71
11406	Sobre Servicios Turísticos	130,000,000.00	130,000,000.00	73,578,199.67	73,578,199.67
11407	Aporte Atención Programas Sociales y Conservació	14,774,200,000.00	14,774,200,000.00	11,951,019,880.72	11,951,019,880.72
11408	Impuesto Gas LPG	332,000,000.00	332,000,000.00	303,639,076.36	303,639,076.36
11409	Otros Impuestos y Licencias sobre Diversas Activid	5,300,000.00	5,300,000.00	368,755.56	368,755.56
11410	Contribución 0.2% S/Transacciones Financieras Pr	2,759,500,000.00	2,759,500,000.00	2,343,900,944.82	2,343,900,944.82
11411	Contribución Telefonía Móvil Pro Seguridad Poblac	69,000,000.00	69,000,000.00	35,875,979.94	35,875,979.94
11412	Contribución Minería Pro Seguridad Poblacional	0.00	0.00	9,859,573.56	9,859,573.56
11413	Contribución Comidas Rápidas Pro Seguridad Pob	30,000,000.00	30,000,000.00	3,399,702.11	3,399,702.11
11414	Contribución Casinos y Máquinas Tragamonedas P	5,700,000.00	5,700,000.00	1,797,373.91	1,797,373.91
11415	Contribución Sector Cooperativo Pro Seguridad Po	30,000,000.00	30,000,000.00	21,303,456.44	21,303,456.44
11416	Ecotasa Sobre Importación Vehículos Usados	240,000,000.00	240,000,000.00	154,637,000.00	154,637,000.00
11417	Contribución Social del Sector Cooperativo	90,000,000.00	90,000,000.00	73,586,309.25	73,586,309.25
11418	Contribución social del sector social de la economía	0.00	0.00	6,647,806.97	6,647,806.97
<b>115</b>	<b>IMPUESTO SOBRE LAS IMPORTACIONES</b>	<b>4,792,400,000.00</b>	<b>4,792,400,000.00</b>	<b>3,282,325,990.72</b>	<b>3,282,325,990.72</b>
11501	Importación Terrestre	2,371,900,000.00	2,371,900,000.00	1,556,334,578.97	1,556,334,578.97
11502	Importación Marítima	2,200,000,000.00	2,200,000,000.00	1,621,030,315.21	1,621,030,315.21



**REPÚBLICA DE HONDURAS**  
**ADMINISTRACIÓN CENTRAL**  
**ESTADO COMPARATIVO DE LOS IMPORTES PRESUPUESTADOS Y DEVENGADOS DE INGRESOS**



**DEL 01 DE ENERO AL 31 DE DICIEMBRE DE 2020**

**Secretaría de Finanzas**

(Valores en Lempiras)

Rubro de Ingreso	Nombre	Aprobado	Vigente	Devengado	Percibido
11503	Importación Aérea y Postal	220,500,000.00	220,500,000.00	104,961,096.54	104,961,096.54
<b>116</b>	<b>IMPUESTO A LOS BENEFICIOS EVENTUALES Y JUEGOS DE AZAR</b>	<b>20,200,000.00</b>	<b>20,200,000.00</b>	<b>9,024,212.31</b>	<b>9,024,212.31</b>
11601	Sobre Premios de Urna de Lotería Nacional	3,700,000.00	3,700,000.00	580,037.70	580,037.70
11602	Sobre Premios de Máquinas Tragamonedas	8,000,000.00	8,000,000.00	1,803,614.36	1,803,614.36
11603	Sobre Premios de Lotería Electrónica	8,500,000.00	8,500,000.00	6,640,560.25	6,640,560.25
<b>12</b>	<b>INGRESOS NO TRIBUTARIOS</b>	<b>3,935,021,515.00</b>	<b>4,266,220,911.00</b>	<b>2,998,397,180.55</b>	<b>2,998,397,180.55</b>
<b>121</b>	<b>TASAS</b>	<b>869,243,888.00</b>	<b>949,950,548.00</b>	<b>787,066,357.43</b>	<b>787,066,357.43</b>
12102	Control Migratorio	5,810,450.00	5,810,450.00	1,732,606.36	1,732,606.36
12103	Inspección de Vehículos	900,000.00	900,000.00	0.00	0.00
12104	Vehículos con Placa Extranjera	3,900,000.00	3,900,000.00	859,769.51	859,769.51
12105	Servicio de Recuperación Marina	5,306,309.00	5,306,309.00	5,855,877.92	5,855,877.92
12107	Marchamos	68,500,000.00	68,500,000.00	59,633,359.02	59,633,359.02
12108	Servicios Consulares	75,600,000.00	75,600,000.00	52,559,102.52	52,559,102.52
12109	Papeles de Aduana	40,000,000.00	40,000,000.00	21,901,013.61	21,901,013.61
12114	Papel Notarial	36,400,000.00	47,567,000.00	30,862,350.00	30,862,350.00
12115	Servicio de Protección a Vuelos Nacionales	35,400,000.00	35,400,000.00	13,836,136.09	13,836,136.09
12116	Inspecciones Geológicas y de Embarque	8,000,000.00	18,981,552.00	20,863,140.09	20,863,140.09
12117	Monitoreos Ambientales	1,200,000.00	1,345,154.00	408,809.69	408,809.69
12118	Registros Ley de Propiedad	0.00	0.00	6,500.00	6,500.00
12120	Servicios de Auténticas y Traducciones	20,200,000.00	24,175,547.00	15,534,472.02	15,534,472.02
12121	Emisión de Constancias, Certificaciones y Otros	16,643,888.00	50,406,702.00	111,302,967.18	111,302,967.18
12123	Conservación del Ambiente y Seguridad (Zolitur)	32,452,542.00	32,452,542.00	20,569,875.52	20,569,875.52
12124	Tasa por Llamada del Exterior (US\$0.03)	320,818,864.00	320,818,864.00	234,375,412.51	234,375,412.51
12126	Actos Administrativos	36,600,000.00	38,444,749.00	25,256,705.93	25,256,705.93
12199	Tasas Varias	161,511,835.00	180,341,679.00	171,508,259.46	171,508,259.46
<b>122</b>	<b>DERECHOS</b>	<b>916,400,000.00</b>	<b>930,976,621.00</b>	<b>555,632,687.36</b>	<b>555,632,687.36</b>
12201	Libreta Pasaporte	447,846,495.00	447,846,495.00	221,646,789.65	221,646,789.65
12202	Tarjeta Identidad de Marinos	48,347,492.00	48,347,492.00	29,159,124.78	29,159,124.78
12203	Registro Marcas de Fabricas	20,330,532.00	20,330,532.00	17,903,820.00	17,903,820.00
12205	Registro de Prestamistas	1,000,000.00	1,000,000.00	1,779,949.92	1,779,949.92
12206	Incorporación de Empresas Mercantiles	200,000.00	200,000.00	0.00	0.00
12207	Marina Mercante Nacional	5,967,416.00	5,967,416.00	2,570,495.57	2,570,495.57
12208	Licencia de Conducir	165,000,000.00	165,000,000.00	116,181,617.06	116,181,617.06
12209	Otras Licencias	90,000,000.00	94,077,597.00	66,225,707.48	66,225,707.48
12210	Licencias Agentes Navieros	200,000.00	200,000.00	1,000.00	1,000.00
12211	Permisos y Renovaciones Migratorias	57,700,000.00	57,700,000.00	26,651,771.99	26,651,771.99
12213	Registro Nacional de Armas	13,068,500.00	13,068,500.00	15,594,352.30	15,594,352.30
12217	Emisión y Reposición de Placas y Calcomanías	0.00	0.00	3,493.58	3,493.58
12218	Registro Nacional de las Personas	65,549,000.00	76,048,024.00	57,881,540.03	57,881,540.03
12219	Registro Derechos de Autor y Conexos	0.00	0.00	3,400.00	3,400.00
12299	Derechos Varios	1,190,565.00	1,190,565.00	29,625.00	29,625.00
<b>123</b>	<b>CANONES Y REGALIAS</b>	<b>1,057,600,000.00</b>	<b>1,075,812,053.00</b>	<b>864,079,099.92</b>	<b>864,079,099.92</b>
12301	Concesiones y Frecuencias Radioeléctricas	700,000,000.00	700,000,000.00	658,732,793.90	658,732,793.90
12304	Canon por Aprovechamiento de Aguas	2,600,000.00	2,661,148.00	1,955,405.43	1,955,405.43
12305	Concesion Aeropuerto	350,000,000.00	359,235,496.00	184,709,957.00	184,709,957.00
12306	Canon Territorial	5,000,000.00	13,915,409.00	18,680,943.59	18,680,943.59
<b>124</b>	<b>MULTAS</b>	<b>589,000,000.00</b>	<b>601,309,459.00</b>	<b>363,655,185.99</b>	<b>363,655,185.99</b>
12401	Multas Arancelarias de Importacion	50,000,000.00	50,000,000.00	28,436,618.65	28,436,618.65
12404	Conmuta y Multas Judiciales	20,000,000.00	20,000,000.00	7,854,513.05	7,854,513.05
12405	Multa por Incumplimiento de Contratos	500,000.00	500,000.00	1,243,005.09	1,243,005.09
12409	Multas de Transporte	12,500,000.00	15,412,795.00	19,819,653.17	19,819,653.17
12410	Multas de Trabajo	7,500,000.00	7,500,000.00	2,351,917.03	2,351,917.03
12412	Sanciones e Infracciones de Conatel	3,000,000.00	3,000,000.00	2,485,327.69	2,485,327.69
12413	Multas de Policía y Transito	158,000,000.00	158,000,000.00	111,501,089.51	111,501,089.51
12416	Multas por Infracciones a la Ley de Migración y Ext	31,683,669.00	31,683,669.00	51,987,032.17	51,987,032.17
12417	Sanciones por Ley General de Minería	1,500,000.00	2,202,145.00	1,121,840.78	1,121,840.78
12418	Multas Recargos e Intereses Aplicados Codigo Trib	61,900,000.00	61,900,000.00	38,995,896.65	38,995,896.65
12419	Multa Infracciones Ley de Propiedad Intelectual	0.00	0.00	4,598.27	4,598.27
12420	Sanciones por Precios de Transferencia	9,000,000.00	9,000,000.00	8,370,331.61	8,370,331.61
12499	Multas y Penas Varias	233,416,331.00	242,110,850.00	89,483,362.32	89,483,362.32
<b>128</b>	<b>OTROS NO TRIBUTARIOS</b>	<b>502,777,627.00</b>	<b>708,172,230.00</b>	<b>427,963,849.85</b>	<b>427,963,849.85</b>
12801	Ingresos por Subastas	2,500,000.00	6,147,852.00	8,008,366.40	8,008,366.40



**REPÚBLICA DE HONDURAS**  
**ADMINISTRACIÓN CENTRAL**  
**ESTADO COMPARATIVO DE LOS IMPORTES PRESUPUESTADOS Y DEVENGADOS DE INGRESOS**



**DEL 01 DE ENERO AL 31 DE DICIEMBRE DE 2020**

**Secretaría de Finanzas**

(Valores en Lempiras)

Rubro de Ingreso	Nombre	Aprobado	Vigente	Devengado	Percibido
12802	Reparos de Aduana	1,550,000.00	1,550,000.00	363,310.62	363,310.62
12804	Reparos Varios	23,000,000.00	23,000,000.00	11,363,755.26	11,363,755.26
12805	Dispensa de Edictos	300,000.00	300,000.00	0.00	0.00
12806	Devoluciones de Ejercicios Fiscales Anteriores por	75,000,000.00	75,000,000.00	119,260,814.57	119,260,814.57
12807	Compensación por Pérdida de Activos Muebles	100,000.00	100,000.00	41,391.96	41,391.96
12809	Subastas Aduaneras	1,450,000.00	4,952,614.00	1,740,611.90	1,740,611.90
12899	Otros no Tributarios	398,877,627.00	597,121,764.00	287,185,599.14	287,185,599.14
<b>15</b>	<b>VENTAS DE BIENES Y SERVICIOS DEL GOBIERNO GENERAL</b>	<b>630,200,000.00</b>	<b>766,373,936.00</b>	<b>427,469,609.06</b>	<b>427,469,609.06</b>
<b>151</b>	<b>VENTA DE BIENES</b>	<b>63,700,000.00</b>	<b>64,635,920.00</b>	<b>10,099,817.87</b>	<b>10,099,817.87</b>
15101	Venta de Impresos	3,600,000.00	3,791,649.00	1,274,235.07	1,274,235.07
15102	Venta de Materiales y Productos Agropecuarios	1,015,178.00	1,102,374.00	373,736.14	373,736.14
15104	Venta de Artículos y Materiales Diversos	59,084,822.00	59,741,897.00	8,451,846.66	8,451,846.66
<b>152</b>	<b>VENTA DE SERVICIOS</b>	<b>566,500,000.00</b>	<b>701,738,016.00</b>	<b>417,369,791.19</b>	<b>417,369,791.19</b>
15203	Otros Servicios en Puertos	500,000.00	500,000.00	361,583.12	361,583.12
15204	Impresiones	68,495,951.00	68,495,951.00	34,941,669.38	34,941,669.38
15205	Servicios de Vigilancia a Empresas del Sector Privado	40,700,000.00	40,700,000.00	24,964,567.71	24,964,567.71
15206	Ingresos de Centros Hospitalarios	162,505,929.00	162,505,929.00	77,295,529.01	77,295,529.01
15207	Ingresos de Centros Educativos	7,840,696.00	10,287,668.00	5,532,468.43	5,532,468.43
15217	Venta de Servicios Varios Cesco	2,257,424.00	2,264,792.00	96,878.50	96,878.50
15218	Transporte de Datos HONDUTEL	96,000,000.00	202,036,492.00	107,517,313.78	107,517,313.78
15299	Venta de Servicios Varios	188,200,000.00	214,947,184.00	166,659,781.26	166,659,781.26
<b>17</b>	<b>RENTAS DE LA PROPIEDAD</b>	<b>1,194,525,379.00</b>	<b>1,199,441,073.00</b>	<b>434,748,439.20</b>	<b>434,748,439.20</b>
<b>17 1</b>	<b>INTERESES POR PRESTAMOS AL SECTOR PRIVADO</b>	<b>0.00</b>	<b>0.00</b>	<b>329,970.71</b>	<b>329,970.71</b>
17101	Intereses por Préstamos al Sector Privado	0.00	0.00	329,970.71	329,970.71
<b>172</b>	<b>INTERESES POR PRESTAMOS AL SECTOR PUBL</b>	<b>1,183,025,379.00</b>	<b>1,183,025,379.00</b>	<b>421,198,817.69</b>	<b>421,198,817.69</b>
17205	Intereses por Préstamos a Instituciones Públicas F	11,230,884.00	11,230,884.00	12,230,884.30	12,230,884.30
17206	Intereses por Préstamos a Empresas Públicas no F	1,171,794,495.00	1,171,794,495.00	406,680,750.00	406,680,750.00
17 207	Comisiones y otros ingresos por préstamos	0.00	0.00	2,287,183.39	2,287,183.39
<b>173</b>	<b>INTERESES POR DEPOSITOS</b>	<b>100,000.00</b>	<b>100,000.00</b>	<b>0.00</b>	<b>0.00</b>
17301	Intereses por Depósitos Internos	100,000.00	100,000.00	0.00	0.00
<b>17 4</b>	<b>INTERESES POR TITULOS Y VALORES</b>	<b>0.00</b>	<b>0.00</b>	<b>1,830.00</b>	<b>1,830.00</b>
17403	Comisión por títulos y valores	0.00	0.00	1,830.00	1,830.00
<b>175</b>	<b>BENEFICIOS POR INVERSIONES EMPRESARIALE</b>	<b>200,000.00</b>	<b>200,000.00</b>	<b>0.00</b>	<b>0.00</b>
17501	Dividendos de Acciones	200,000.00	200,000.00	0.00	0.00
<b>176</b>	<b>ALQUILERES</b>	<b>11,200,000.00</b>	<b>16,115,694.00</b>	<b>13,217,820.80</b>	<b>13,217,820.80</b>
17601	Alquiler de Tierra y Terrenos	9,700,000.00	14,611,885.00	13,100,898.60	13,100,898.60
17603	Alquiler de Edificios, Locales e Instalaciones	1,100,000.00	1,103,809.00	116,922.20	116,922.20
17604	Alquiler de Equipos	100,000.00	100,000.00	0.00	0.00
17605	Otros Alquileres	300,000.00	300,000.00	0.00	0.00
<b>18</b>	<b>TRANSFERENCIAS Y DONACIONES CORRIENTES A INSTITUCIONES DEL SECTOR PUBLICO</b>	<b>150,000,000.00</b>	<b>233,211,385.00</b>	<b>256,912,208.05</b>	<b>256,912,208.05</b>
<b>182</b>	<b>TRANSFERENCIAS Y DONACIONES CORRIENTES</b>	<b>0.00</b>	<b>54,843,885.00</b>	<b>79,912,208.05</b>	<b>79,912,208.05</b>
18202	Transferencias Corrientes de Gobiernos Extranjero	0.00	35,011,279.00	0.00	0.00
18204	Donaciones Corrientes de Organismos Internacionales	0.00	19,577,638.00	40,305,114.34	40,305,114.34
18205	Donaciones Corrientes de Gobiernos Extranjeros	0.00	254,968.00	35,122,160.48	35,122,160.48
18211	Donaciones Corrientes Varias del Sector Externo	0.00	0.00	4,484,933.23	4,484,933.23
<b>184</b>	<b>TRANSFERENCIAS Y DONACIONES CORRIENTES DE EMPRESAS</b>	<b>150,000,000.00</b>	<b>151,367,500.00</b>	<b>150,000,000.00</b>	<b>150,000,000.00</b>
18402	Transferencias Corrientes de Empresas Públicas	150,000,000.00	150,000,000.00	150,000,000.00	150,000,000.00
18403	Donaciones Corrientes de Empresas Privadas	0.00	1,367,500.00	0.00	0.00
<b>185</b>	<b>TRANSFERENCIAS Y DONACIONES CORRIENTES</b>	<b>0.00</b>	<b>27,000,000.00</b>	<b>27,000,000.00</b>	<b>27,000,000.00</b>
18502	Donaciones Corrientes de las Instituciones Públicas	0.00	27,000,000.00	27,000,000.00	27,000,000.00
<b>22</b>	<b>TRANSFERENCIAS Y DONACIONES DE CAPITAL</b>	<b>4,181,412,620.00</b>	<b>5,444,027,857.00</b>	<b>5,046,084,760.17</b>	<b>5,046,084,760.17</b>



**REPÚBLICA DE HONDURAS**  
**ADMINISTRACIÓN CENTRAL**  
**ESTADO COMPARATIVO DE LOS IMPORTES PRESUPUESTADOS Y DEVENGADOS DE INGRESOS**





Secretaría de Finanzas

DEL 01 DE ENERO AL 31 DE DICIEMBRE DE 2020

(Valores en Lempiras)

Rubro de Ingreso	Nombre	Aprobado	Vigente	Devengado	Percibido
<b>222</b>	<b>TRANSFERENCIAS Y DONACIONES DE CAPITAL DEL SECTOR EXTERNO</b>	<b>4,181,412,620.00</b>	<b>4,494,027,835.00</b>	<b>4,096,084,737.39</b>	<b>4,096,084,737.39</b>
22201	Transferencias de Capital de Organismos Internacionales	0.00	0.00	181,331,853.14	181,331,853.14
22202	Transferencias de Capital de Gobiernos Extranjeros	0.00	0.00	1,400,000.36	1,400,000.36
22204	Donaciones de Capital de Organismos Internacionales	1,515,957,545.00	1,809,946,103.00	1,230,185,314.29	1,230,185,314.29
22205	Donaciones de Capital de Gobiernos Extranjeros	0.00	18,626,657.00	87,552,934.08	87,552,934.08
22207	Donaciones de Capital de Alivio de Deuda- Club de París (	355,790,478.00	355,790,478.00	340,155,334.98	340,155,334.98
22208	Donaciones de Capital de Alivio de Deuda- HIPC (Organis	0.00	0.00	16,825,645.40	16,825,645.40
22209	Donaciones de Capital de Alivio de Deuda-MDRI (Organis	2,309,664,597.00	2,309,664,597.00	2,238,633,655.14	2,238,633,655.14
<b>224</b>	<b>TRANSFERENCIAS Y DONACIONES DE CAPITAL</b>	<b>0.00</b>	<b>950,000,022.00</b>	<b>950,000,022.78</b>	<b>950,000,022.78</b>
22401	Transferencias de Capital de Empresas Públicas	0.00	950,000,022.00	950,000,022.78	950,000,022.78
<b>23</b>	<b>DISMINUCION DE LA INVERSION FINANCIERA</b>	<b>20,133,142.00</b>	<b>20,133,142.00</b>	<b>20,390,552.82</b>	<b>20,390,552.82</b>
<b>234</b>	<b>RECUPERACION DE PRESTAMOS DE LARGO PLAZO</b>	<b>20,133,142.00</b>	<b>20,133,142.00</b>	<b>20,390,552.82</b>	<b>20,390,552.82</b>
23401	Recuperación de Préstamos de Largo Plazo al Sec	0.00	0.00	257,409.92	257,409.92
23405	Recuperación de Préstamos de Largo Plazo a Insti	20,133,142.00	20,133,142.00	20,133,142.90	20,133,142.90
<b>31</b>	<b>ENDEUDAMIENTO PUBLICO</b>	<b>20,038,504,850.00</b>	<b>20,038,504,850.00</b>	<b>29,523,855,344.55</b>	<b>29,523,855,344.55</b>
<b>312</b>	<b>COLOCACION DE TITULOS Y VALORES A LARGO</b>	<b>20,038,504,850.00</b>	<b>20,038,504,850.00</b>	<b>29,523,855,344.55</b>	<b>29,523,855,344.55</b>
31201	Colocación de Títulos y Valores de la Deuda Intern	20,038,504,850.00	20,038,504,850.00	29,523,855,344.55	29,523,855,344.55
<b>32</b>	<b>OBTENCION DE PRESTAMOS</b>	<b>15,611,584,007.00</b>	<b>51,880,196,214.00</b>	<b>50,491,250,335.00</b>	<b>50,491,250,335.00</b>
<b>322</b>	<b>OBTENCION DE PRESTAMOS A LARGO PLAZO</b>	<b>9,775,628,857.00</b>	<b>19,801,594,549.00</b>	<b>17,168,466,176.30</b>	<b>17,168,466,176.30</b>
32206	Obtención de Préstamos de Instituciones Públicas	0.00	9,292,646,052.00	11,193,061,951.76	11,193,061,951.76
32208	Obtención de Préstamos del Sector Externo a Larg	9,775,628,857.00	10,508,948,497.00	5,975,404,224.54	5,975,404,224.54
<b>323</b>	<b>OBTENCIÓN DE PRESTAMOS SECTORIALES A LA</b>	<b>5,835,955,150.00</b>	<b>32,078,601,665.00</b>	<b>33,322,784,158.70</b>	<b>33,322,784,158.70</b>
32308	Obtención de Préstamos Sectoriales del Sector Ext	5,835,955,150.00	32,078,601,665.00	33,322,784,158.70	33,322,784,158.70
<b>TOTAL GENERAL :</b>		<b>155,483,181,513.00</b>	<b>193,569,909,368.00</b>	<b>173,125,254,807.23</b>	<b>173,125,254,807.23</b>

TEGUCIGALPA M.D.C. 15 DE MARZO DE 2021

FIRMA: \_\_\_\_\_

NOMBRE: \_\_\_\_\_

CONTADOR GENERAL DE LA REPÚBLICA



REPÚBLICA DE HONDURAS  
ADMINISTRACIÓN CENTRAL  
ESTADO COMPARATIVO DE LOS IMPORTES PRESUPUESTADOS Y DEVENGADOS DE GASTOS



DEL 01 DE ENERO AL 31 DE DICIEMBRE DE 2020

Secretaría de Finanzas

(Valores en Lempiras)

Objeto de Gasto	Descripción	Aprobado	Vigente	Devengado	Pagado
<b>100</b>	<b>SERVICIOS PERSONALES</b>	<b>50,951,148,974.00</b>	<b>52,776,070,924.00</b>	<b>52,207,316,374.90</b>	<b>47,633,005,500.45</b>
<b>110</b>	<b>PERSONAL PERMANENTE</b>	<b>45,067,234,053.00</b>	<b>45,828,426,926.00</b>	<b>45,720,171,662.10</b>	<b>41,369,136,348.71</b>
11100	Sueldos Básicos	15,989,291,422.00	15,506,174,166.00	15,443,422,895.62	15,431,742,792.19
11210	Sueldos Básico Docentes	8,286,501,339.00	8,590,805,712.00	8,590,793,695.68	8,590,793,695.68
11220	Sueldos Básicos Docentes Administrativos	759,682,481.00	769,297,880.00	769,297,857.68	769,297,857.68
11400	Adicionales	6,146,279,040.00	7,491,319,164.00	7,477,329,173.09	7,475,342,534.52
11510	Decimotercer Mes	1,328,767,738.00	1,280,443,971.00	1,273,461,603.10	1,270,579,407.28
11520	Decimocuarto Mes	1,328,501,569.00	1,275,065,635.00	1,268,888,844.60	1,268,878,002.33
11530	Decimotercer Mes Docentes	1,311,477,169.00	1,352,825,565.00	1,352,825,484.88	1,352,825,484.88
11550	Decimocuarto Mes Docentes	1,311,477,167.00	1,298,188,318.00	1,298,151,084.90	1,298,151,084.90
11600	Complementos	2,345,847,099.00	1,994,610,981.00	1,990,449,984.85	1,989,894,896.46
11710	Contribuciones al Instituto Nacional de Jubilaciones y Pensiones de los Empleados y Funcionarios del	1,303,829,115.00	1,182,265,507.00	1,169,966,743.32	657,242,424.92
11720	Contribuciones al Instituto Nacional de Previsión del Magisterio	2,664,696,929.00	2,839,650,882.00	2,839,542,593.50	2,178,947.24
11731	Contribuciones al Instituto de Previsión Militar - Cuota Patronal	743,829,438.00	743,349,251.00	743,349,248.52	321,432,258.76
11732	Contribuciones al Instituto de Previsión Militar - Régimen de Riesgos Especiales	488,966,204.00	490,457,087.00	490,456,654.25	204,414,347.28
11733	Contribuciones al Instituto de Previsión Militar - Reserva Laboral	486,527,640.00	487,794,224.00	487,794,222.21	212,008,363.94
11734	Contribuciones al Hospital Militar	12,395,796.00	10,096,954.00	10,096,954.00	10,096,954.00
11750	Contribuciones para Seguro Social	556,944,218.00	514,784,026.00	513,176,512.57	513,170,109.32
11760	Contribuciones al Instituto Nacional de Formación Profesional	2,219,689.00	1,297,603.00	1,168,109.33	1,087,187.33
<b>120</b>	<b>PERSONAL NO PERMANENTE</b>	<b>5,219,395,137.00</b>	<b>5,926,637,980.00</b>	<b>5,628,932,755.71</b>	<b>5,621,686,186.90</b>
12100	Sueldos Básicos	3,418,721,468.00	4,351,654,179.00	4,125,780,945.25	4,119,072,965.54
12200	Jornales	558,059,694.00	538,327,910.00	538,219,886.43	538,218,933.01
12300	Adicionales	72,705,103.00	27,345,197.00	27,148,884.82	27,148,884.82
12410	Decimotercer Mes	325,317,025.00	340,726,689.00	329,591,609.58	329,179,352.93
12420	Decimocuarto Mes	323,708,291.00	310,405,842.00	301,856,294.63	301,812,764.21
12510	Contribuciones al Instituto Nacional de Jubilaciones y Pensiones de los Empleados y Funcionarios del	1,209,511.00	111,000.00	0.00	0.00
12520	Contribuciones al Instituto Nacional de Previsión del Magisterio	92,589,000.00	136,538,561.00	110,192,250.86	110,123,380.23
12550	Contribuciones para Seguro Social	146,505,220.00	150,091,385.00	144,476,179.16	144,475,034.18
12560	Contribuciones al Instituto Nacional de Formación Profesional	285,451.00	297,284.00	140,288.16	128,455.16
12910	Contratos Especiales	280,294,374.00	71,139,933.00	51,526,416.82	51,526,416.82
<b>130</b>	<b>Asignaciones Familiares</b>	<b>87,900.00</b>	<b>87,900.00</b>	<b>85,900.00</b>	<b>85,589.33</b>
13000	Asignaciones Familiares	87,900.00	87,900.00	85,900.00	85,589.33
<b>140</b>	<b>RETRIBUCIONES EXTRAORDINARIAS</b>	<b>303,852,612.00</b>	<b>323,308,197.00</b>	<b>293,419,497.83</b>	<b>287,298,244.73</b>
14100	Horas Extraordinarias	33,254,906.00	28,895,719.00	20,751,516.44	16,079,778.97
14200	Gastos de Representación en el Exterior	253,617,707.00	284,564,296.00	263,869,560.29	263,334,786.40
14300	Gastos de Representación en el País	16,979,999.00	9,848,182.00	8,798,421.10	7,883,679.36
<b>150</b>	<b>ASISTENCIA SOCIAL AL PERSONAL</b>	<b>4,846,143.00</b>	<b>3,542,985.00</b>	<b>3,103,219.11</b>	<b>3,102,523.20</b>
15100	Seguro de Riesgo de Trabajo	1,800,000.00	1,746,171.00	1,746,131.16	1,746,131.16
15900	Otras Asistencia Social al Personal	3,046,143.00	1,796,814.00	1,357,087.95	1,356,392.04
<b>160</b>	<b>Beneficios y Compensaciones</b>	<b>355,733,129.00</b>	<b>694,066,936.00</b>	<b>561,603,340.15</b>	<b>351,696,607.58</b>
16100	Beneficios	1,550,591.00	0.00	0.00	0.00
16200	Compensaciones	354,182,538.00	694,066,936.00	561,603,340.15	351,696,607.58
<b>200</b>	<b>SERVICIOS NO PERSONALES</b>	<b>9,698,495,061.00</b>	<b>9,109,419,302.00</b>	<b>7,875,677,190.12</b>	<b>6,990,577,074.37</b>
<b>210</b>	<b>SERVICIOS BASICOS</b>	<b>1,069,946,298.00</b>	<b>1,063,313,812.00</b>	<b>1,028,573,108.55</b>	<b>760,938,811.33</b>
21110	Suministro De Energía EléCtrica	840,271,987.00	833,701,868.00	811,592,578.06	595,360,388.60
21120	Energía EléCtrica Para Reventa	1,052,628.00	0.00	0.00	0.00
21200	Agua	171,706,359.00	177,931,170.00	173,969,810.98	136,214,214.25
21300	Gas	219,902.00	93,532.00	93,532.00	93,532.00
21410	Correo Postal	5,642,731.00	4,026,862.00	2,009,880.98	1,699,073.15
21420	Telefonía Fija	43,224,872.00	39,317,027.00	33,724,915.41	23,343,025.52
21430	Telefonía Celular	7,826,159.00	8,121,693.00	7,065,091.12	4,228,577.81
21440	Télex y Telefax	1,660.00	121,660.00	117,300.00	0.00
<b>220</b>	<b>ALQUILERES Y DERECHOS SOBRE BIENES INTANGIBLES</b>	<b>400,350,462.00</b>	<b>476,792,678.00</b>	<b>447,462,157.28</b>	<b>407,039,401.40</b>
22100	Alquiler de Edificios, Viviendas y Locales	213,857,031.00	323,470,094.00	299,034,112.65	269,687,102.65
22210	Alquiler de Equipos y Maquinarias de Producción	1,860,700.00	698,172.00	347,471.25	145,215.00
22220	Alquiler de Equipos de Transporte, Tracción y Elevación	125,940,122.00	112,740,854.00	112,659,607.49	104,375,255.69
22230	Alquiler de Equipos Sanitarios y de Laboratorio	494,000.00	143,454.00	143,453.33	122,800.00
22240	Alquiler de Equipo Educativo	300,000.00	0.00	0.00	0.00
22250	Alquiler de Equipo para Computación	1,691,461.00	3,051,618.00	1,342,336.09	537,708.09
22260	Alquiler de Equipo de Oficina y Muebles	6,588,918.00	4,829,801.00	4,222,996.39	3,672,647.16





REPÚBLICA DE HONDURAS  
ADMINISTRACIÓN CENTRAL  
ESTADO COMPARATIVO DE LOS IMPORTES PRESUPUESTADOS Y DEVENGADOS DE GASTOS



DEL 01 DE ENERO AL 31 DE DICIEMBRE DE 2020

Secretaría de Finanzas

(Valores en Lempiras)

Objeto de Gasto	Descripción	Aprobado	Vigente	Devengado	Pagado
22270	Alquiler de Equipos de Comunicación	1,520,000.00	1,544,422.00	1,475,703.19	1,224,741.89
22300	Alquiler de Tierras y Terrenos	2,383,406.00	3,469,555.00	2,899,457.61	2,447,497.61
22400	Derechos sobre Bienes Intangibles	32,908,293.00	15,729,539.00	15,729,086.81	15,327,110.62
22900	Otros Alquileres	12,806,531.00	11,115,169.00	9,607,932.47	9,499,322.69
<b>230</b>	<b>MANTENIMIENTO, REPARACIONES Y LIMPIEZA</b>	<b>444,491,091.00</b>	<b>530,141,715.00</b>	<b>406,217,506.82</b>	<b>311,343,978.25</b>
23100	Mantenimiento y Reparación de Edificios y Locales	106,301,619.00	72,782,729.00	48,675,475.14	28,372,631.27
23200	Mantenimiento y Reparación de Equipos y Medios de Transporte	90,928,493.00	75,076,361.00	63,634,131.61	51,231,105.88
23310	Mantenimiento y Reparación de Equipos y Maquinarias de Producción	2,434,231.00	2,410,195.00	2,207,395.00	1,691,145.00
23320	Mantenimiento y Reparación de Equipos de Tracción y Elevación	8,226,265.00	12,674,245.00	5,360,999.42	5,213,857.64
23330	Mantenimiento y Reparación de Equipos Sanitarios y de Laboratorio	7,986,088.00	20,484,622.00	10,019,648.70	5,221,819.88
23340	Mantenimiento y Reparación de Equipo Educacional	0.00	50,000.00	0.00	0.00
23350	Mantenimiento y Reparación de Equipo para Computación	33,923,499.00	33,865,339.00	19,875,194.40	5,588,202.15
23360	Mantenimiento y Reparación de Equipo de Oficina y Muebles	19,168,522.00	16,278,234.00	9,320,898.49	5,944,246.33
23370	Mantenimiento y Reparación de Equipos de Comunicación	3,244,160.00	3,487,418.00	1,033,417.33	602,059.33
23390	Mantenimiento y Reparación de Otros Equipos	10,652,997.00	11,910,914.00	10,977,934.26	7,187,105.82
23400	Mantenimiento y Reparación de Obras Civiles e Instalaciones Varias	32,851,275.00	73,516,525.00	61,223,734.34	56,163,309.60
23500	Limpieza, Aseo y Fumigación	115,381,829.00	197,282,522.00	165,083,849.29	135,364,254.13
23600	Mantenimiento de Sistemas Informáticos	13,392,113.00	10,322,611.00	8,804,828.84	8,764,241.22
<b>240</b>	<b>SERVICIOS PROFESIONALES</b>	<b>6,010,918,039.00</b>	<b>5,004,674,734.00</b>	<b>4,163,696,606.32</b>	<b>3,860,703,582.34</b>
24110	Sangres y Componentes	41,163,385.00	66,089,148.00	64,785,900.00	55,921,715.00
24120	Servicios de Hemodialisis	0.00	778,844,273.00	778,844,271.40	603,332,389.60
24130	Servicios Médicos	1,134,455,981.00	1,554,808,910.00	1,504,045,213.41	1,499,349,794.34
24140	Servicios sociales	18,761,771.00	16,870,571.00	16,870,570.27	15,340,570.27
24200	Estudios, Investigaciones y Análisis de Factibilidad	381,410,956.00	268,834,451.00	173,685,253.54	166,515,613.36
24300	Servicios Jurídicos	25,612,528.00	20,846,257.00	11,161,827.90	10,321,994.57
24400	Servicios de Contabilidad y Auditoría	34,666,200.00	144,547,252.00	109,005,030.31	104,210,382.97
24500	Servicios de Capacitación	541,343,953.00	491,497,962.00	261,971,902.60	240,671,606.47
24600	Servicios de Informática y Sistemas Computarizados	96,741,552.00	36,515,218.00	27,688,886.70	23,930,582.19
24710	Servicios De Consultoría De Gestión Administrativa Y Financiera	3,595,727,829.00	1,455,524,808.00	1,089,387,576.09	1,017,039,331.97
24720	Servicios de Consultoría de Monitoreo y Evaluación	141,033,884.00	170,295,884.00	126,250,174.10	124,069,601.60
<b>250</b>	<b>SERVICIOS COMERCIALES Y FINANCIEROS</b>	<b>702,398,056.00</b>	<b>788,431,108.00</b>	<b>696,911,697.14</b>	<b>630,598,154.01</b>
25100	Servicio de Transporte	30,967,332.00	149,477,784.00	123,237,659.43	106,968,486.30
25200	Servicio de Almacenamiento	73,500.00	38,500.00	38,500.00	36,500.00
25300	Servicio de Imprenta, Publicaciones y Reproducciones	68,590,071.00	48,736,506.00	32,757,334.91	24,388,593.47
25400	Primas y Gastos de Seguro	245,803,880.00	218,897,317.00	207,380,051.96	192,179,477.24
25500	Comisiones y Gastos Bancarios	234,092,446.00	228,705,899.00	226,984,296.83	225,041,759.08
25600	Publicidad y Propaganda	4,984,744.00	10,150,479.00	7,751,503.00	1,523,111.00
25700	Servicio de Internet	78,675,087.00	102,500,138.00	76,200,409.20	58,446,519.70
25900	Otros Servicios Comerciales y Financieros	39,210,996.00	29,924,485.00	22,561,941.81	22,013,707.22
<b>260</b>	<b>PASAJES Y VIATICOS</b>	<b>399,002,018.00</b>	<b>224,909,067.00</b>	<b>155,350,675.99</b>	<b>123,505,073.35</b>
26110	Pasajes Nacionales	24,969,891.00	6,849,640.00	3,937,687.81	2,759,211.02
26120	Pasajes al Exterior	46,194,644.00	31,602,425.00	23,736,343.82	19,724,993.30
26210	Viáticos Nacionales	253,734,383.00	144,438,916.00	96,146,798.57	76,664,769.77
26220	Viáticos al Exterior	74,103,100.00	42,018,086.00	31,529,845.79	24,356,099.26
<b>270</b>	<b>IMPUESTOS, DERECHOS, TASAS Y GASTOS JUDICIALES</b>	<b>463,947,388.00</b>	<b>845,865,866.00</b>	<b>823,066,835.48</b>	<b>768,228,245.54</b>
27111	Impuesto sobre la Renta de Personas Jurídicas	1,104,500.00	1,104,500.00	848,669.09	791,421.09
27114	Impuesto Sobre Venta- 15%	18,004,669.00	18,356,459.00	5,518,047.64	4,357,350.52
27115	Impuesto Sobre Venta- 18%	0.00	14,000.00	14,000.00	0.00
27121	Impuesto sobre Industria,	0.00	4,000.00	4,000.00	0.00
27122	Impuesto sobre Bienes Inmuebles	475,000.00	685,389.00	632,109.52	437,920.08
27123	Impuesto sobre Ingresos Personales	1,194,000.00	1,194,000.00	0.00	0.00
27129	Impuestos Municipales Varios	828,500.00	313,043.00	238,892.23	81,024.45
27210	Tasas	29,317,375.00	27,626,962.00	25,648,070.48	24,290,371.86
27220	Derechos	1,565,299.00	1,749,490.00	1,738,432.72	607,063.86
27300	Multas y Recargos	623,850.00	153,197.00	143,196.13	135,971.13
27500	Gastos Judiciales	410,834,195.00	794,664,826.00	788,281,417.67	737,527,122.55
<b>290</b>	<b>OTROS SERVICIOS NO PERSONALES</b>	<b>207,441,709.00</b>	<b>175,290,322.00</b>	<b>154,398,602.54</b>	<b>128,219,828.15</b>
29100	Ceremonial y Protocolo	89,488,593.00	48,944,583.00	36,256,574.00	32,333,993.72
29200	Servicios de Vigilancia	117,010,370.00	123,973,530.00	116,548,198.54	94,292,004.43
29300	Actuaciones Deportivas	272,746.00	158,946.00	25,000.00	25,000.00
29400	Actuaciones Artísticas	670,000.00	2,213,263.00	1,568,830.00	1,568,830.00





REPÚBLICA DE HONDURAS  
ADMINISTRACIÓN CENTRAL  
ESTADO COMPARATIVO DE LOS IMPORTES PRESUPUESTADOS Y DEVENGADOS DE GASTOS



DEL 01 DE ENERO AL 31 DE DICIEMBRE DE 2020

Secretaría de Finanzas

(Valores en Lempiras)

Objeto de Gasto	Descripción	Aprobado	Vigente	Devengado	Pagado
<b>300</b>	<b>MATERIALES Y SUMINISTROS</b>	<b>4,867,651,242.00</b>	<b>5,503,568,264.00</b>	<b>4,720,034,089.68</b>	<b>3,556,159,643.22</b>
<b>310</b>	<b>ALIMENTOS, PRODUCTOS AGROPECUARIOS Y FORESTALES</b>	<b>1,667,993,712.00</b>	<b>1,332,120,899.00</b>	<b>1,296,507,804.99</b>	<b>957,210,669.55</b>
31110	Productos Alimenticios Y Bebidas	1,642,853,703.00	1,304,883,374.00	1,277,044,547.99	942,965,088.78
31200	Alimentos para Animales	17,852,244.00	15,984,497.00	14,921,829.75	11,102,130.39
31300	Productos Pecuarios	560,000.00	500,000.00	500,000.00	312,500.00
31410	Productos Agrícolas	1,410,497.00	7,555,185.00	947,146.83	929,646.83
31420	Productos Forestales	2,779,350.00	1,185,535.00	1,180,526.90	591,807.40
31500	Madera, Corcho y sus Manufacturas	2,537,918.00	2,012,308.00	1,913,753.52	1,309,496.15
<b>320</b>	<b>TEXTILES Y VESTUARIO</b>	<b>177,864,895.00</b>	<b>171,536,029.00</b>	<b>152,656,961.03</b>	<b>75,033,525.38</b>
32100	Hilados y Telas	71,325,827.00	70,304,176.00	66,395,158.66	20,796,336.24
32200	Confecciones Textiles	7,061,249.00	14,079,990.00	11,221,616.67	5,632,091.66
32310	Prendas de Vestir	85,045,128.00	74,654,423.00	67,659,620.89	43,318,281.20
32320	Materiales y Accesorios para Costura	339,540.00	351,544.00	351,544.00	322,934.00
32400	Calzados	14,093,151.00	12,145,896.00	7,029,020.81	4,963,882.28
<b>330</b>	<b>PRODUCTOS DE PAPEL, CARTÓN E IMPRESOS</b>	<b>174,899,749.00</b>	<b>109,340,268.00</b>	<b>80,692,151.40</b>	<b>63,547,791.58</b>
33100	Productos De Papel Y Cartón	72,129,492.00	59,071,738.00	47,821,561.48	36,927,512.73
33300	Productos de Artes Gráficas	45,959,181.00	36,933,164.00	30,895,743.13	24,896,268.06
33500	Libros, Revistas y Periódicos	3,662,199.00	1,582,497.00	1,286,618.79	1,136,240.79
33600	Textos de Enseñanza	52,823,978.00	11,645,941.00	599,800.00	522,302.00
33700	Especies Timbradas y Valores	324,899.00	106,928.00	88,428.00	65,468.00
<b>340</b>	<b>CUEROS, PIELS Y SUS PRODUCTOS</b>	<b>80,247,359.00</b>	<b>60,913,195.00</b>	<b>55,510,379.06</b>	<b>34,274,026.27</b>
34100	Cueros y Pielés	21,525,000.00	21,121,606.00	20,921,606.00	6,226,935.46
34300	Artículos de Caucho	4,121,893.00	3,830,025.00	3,714,764.95	2,633,882.40
34400	Llantas y Cámaras de Aire	54,600,466.00	35,961,564.00	30,874,008.11	25,413,208.41
<b>350</b>	<b>PRODUCTOS QUÍMICOS, FARMACEUTICOS, COMBUSTIBLES Y LUBRICANTES</b>	<b>1,685,512,381.00</b>	<b>2,458,209,533.00</b>	<b>2,054,091,924.14</b>	<b>1,718,854,370.18</b>
35100	Productos Químicos	12,764,748.00	14,002,846.00	10,278,422.50	8,379,136.45
35210	Productos Farmacéuticos y Medicinales Varios	218,766,791.00	993,653,566.00	757,691,954.54	730,238,462.26
35220	Vacunas	443,772,932.00	434,364,472.00	434,364,468.26	353,285,047.40
35230	Antirretrovirales	54,105,278.00	54,105,278.00	24,985,764.63	24,985,764.63
35240	Anticonceptivos	27,675,558.00	27,675,558.00	23,077,029.98	23,077,029.98
35251	Reactivos	93,588,517.00	112,779,206.00	107,037,142.55	70,908,553.13
35252	Reactivos VIH/SIDA	12,333,086.00	13,022,712.00	13,022,712.00	12,464,502.00
35260	Oxígeno Médico	40,435,789.00	75,821,257.00	75,696,968.00	48,515,454.75
35270	Vendaje para Fracturas y Otros	13,856,565.00	11,541,706.00	11,541,698.81	9,610,146.59
35300	Abonos y Fertilizantes	1,499,000.00	3,310,255.00	1,270,255.00	848,675.00
35400	Insecticidas, Fumigantes y Otros	36,996,429.00	25,964,092.00	16,982,797.88	16,520,965.88
35500	Tintas, Pinturas y Colorantes	15,959,006.00	12,131,009.00	9,506,869.88	8,334,601.58
35610	Gasolina	114,835,528.00	118,152,640.00	98,855,468.70	73,651,254.31
35620	Diesel	443,474,166.00	410,315,685.00	358,954,957.48	257,254,956.67
35630	Kerosén	333,482.00	266,354.00	265,860.00	265,860.00
35640	Gas LPG	14,613,666.00	10,988,216.00	10,961,400.23	9,861,052.56
35650	Aceites y Grasas Lubricantes	27,129,394.00	19,674,915.00	17,989,333.65	14,347,031.39
35700	Específicos Veterinarios y Productos Varios para Animales	14,490,889.00	12,507,292.00	12,507,291.38	8,689,074.49
35800	Productos de Material Plástico	72,906,643.00	85,087,652.00	51,309,484.45	33,664,815.20
35910	Productos Explosivos y de Pirotecnia	1,075,000.00	500,000.00	500,000.00	500,000.00
35920	Productos Fotoquímicos	16,247,293.00	13,343,568.00	11,223,725.68	7,626,349.45
35930	Productos Químicos de Uso Personal	8,652,621.00	9,001,254.00	6,068,318.54	5,825,636.46
<b>360</b>	<b>PRODUCTOS METÁLICOS</b>	<b>46,124,767.00</b>	<b>42,644,779.00</b>	<b>37,538,361.99</b>	<b>22,887,748.20</b>
36100	Productos Ferrosos	10,678,013.00	21,127,198.00	20,157,517.16	8,174,525.45
36400	Herramientas Menores	18,708,215.00	8,330,813.00	6,298,276.11	5,839,568.00
36930	Elementos de Ferrería	16,738,539.00	13,186,768.00	11,082,568.72	8,873,654.75
<b>370</b>	<b>PRODUCTOS MINERALES NO METÁLICOS</b>	<b>11,927,348.00</b>	<b>10,797,982.00</b>	<b>9,290,966.43</b>	<b>7,145,221.68</b>
37100	Productos De Cemento, Asbesto, Yeso Y Otros	5,728,115.00	4,515,699.00	4,072,578.46	2,780,933.24
37200	Productos de Vidrio	1,493,080.00	1,663,127.00	936,817.42	770,814.42
37300	Productos Con Propiedades Aislantes	828,141.00	368,003.00	250,905.40	213,804.00
37400	Productos Abrasivos	420,798.00	233,522.00	93,847.65	89,333.65
37500	Minerales Metálicos	2,221,903.00	2,949,238.00	2,898,297.50	2,560,365.37
37800	Piedra, Arcilla Y Arena	1,157,399.00	1,043,393.00	1,013,520.00	704,971.00
37900	Otros Productos Minerales No Metálicos	77,912.00	25,000.00	25,000.00	25,000.00
<b>380</b>	<b>MATERIAL DE DEFENSA Y SEGURIDAD</b>	<b>24,819,877.00</b>	<b>21,726,719.00</b>	<b>20,934,814.81</b>	<b>15,659,444.20</b>
38100	Material De Defensa Y Seguridad	24,819,877.00	21,726,719.00	20,934,814.81	15,659,444.20
<b>390</b>	<b>OTROS MATERIALES Y SUMINISTROS</b>	<b>998,261,154.00</b>	<b>1,296,278,860.00</b>	<b>1,012,810,725.83</b>	<b>661,546,846.18</b>
39100	Elementos de Limpieza y Aseo Personal	50,648,571.00	80,929,151.00	55,865,863.33	42,250,203.93
39200	Útiles de Escritorio, Oficina y Enseñanza	228,046,085.00	189,525,111.00	179,196,745.44	100,835,739.44
39300	Útiles y Materiales Eléctricos	24,764,619.00	20,408,992.00	16,384,057.63	7,229,344.14
39400	Utensilios de Cocina y Comedor	9,237,424.00	31,349,937.00	4,642,969.27	3,872,742.62



REPÚBLICA DE HONDURAS  
ADMINISTRACIÓN CENTRAL  
ESTADO COMPARATIVO DE LOS IMPORTES PRESUPUESTADOS Y DEVENGADOS DE GASTOS



DEL 01 DE ENERO AL 31 DE DICIEMBRE DE 2020

Secretaría de Finanzas

(Valores en Lempiras)

Objeto de Gasto	Descripción	Aprobado	Vigente	Devengado	Pagado
39510	Instrumental Médico Quirúrgico Menor	25,530,661.00	28,660,798.00	12,677,777.69	10,337,170.99
39520	Instrumental y Material para Laboratorio	28,120,778.00	19,054,336.00	16,112,762.02	12,493,263.07
39530	Material Médico Quirúrgico Menor	54,452,827.00	334,261,053.00	170,991,314.37	139,484,813.84
39540	Otro Instrumental, Accesorios y Material Médico	83,325,012.00	222,881,065.00	216,198,298.76	157,048,568.82
39550	Instrumental Médico Odontológico	4,290,381.00	1,522,706.00	1,519,603.86	831,431.03
39560	Materiales y Suministros Odontológicos	16,612,680.00	4,443,752.00	4,147,295.32	3,430,235.42
39600	Repuestos y Accesorios	467,421,156.00	359,039,919.00	333,805,810.83	182,629,592.57
39800	Útiles Deportivos, Recreativos y de Rescate	5,810,960.00	4,202,040.00	1,268,227.31	1,103,740.31
<b>400</b>	<b>BIENES CAPITALIZABLES</b>	<b>7,448,639,230.00</b>	<b>8,876,905,914.00</b>	<b>5,678,097,809.41</b>	<b>3,485,964,885.35</b>
<b>410</b>	<b>BIENES PREEXISTENTES</b>	<b>145,887,268.00</b>	<b>453,406,172.00</b>	<b>136,598,395.54</b>	<b>136,518,745.54</b>
41110	Para Construcción de Bienes en Dominio Privado	1,553,389.00	5,124,639.00	0.00	0.00
41120	Para Construcción de Bienes en Dominio Público	1,534,988.00	31,521,370.00	10,407,930.47	10,328,280.47
41130	Tierras, Predios y Solares	100,000,000.00	100,000,000.00	0.00	0.00
41210	Edificios y Locales	73,087.00	73,087.00	0.00	0.00
41220	Viviendas para Personal	4,086.00	4,086.00	0.00	0.00
41230	Viviendas Populares	0.00	303,961,272.00	123,829,605.07	123,829,605.07
41240	Instalaciones Varias	42,721,718.00	12,721,718.00	2,360,860.00	2,360,860.00
<b>420</b>	<b>MAQUINARIA Y EQUIPO</b>	<b>665,074,520.00</b>	<b>1,591,356,258.00</b>	<b>956,048,144.83</b>	<b>516,329,007.20</b>
42110	Muebles Varios de Oficina	50,595,583.00	84,796,598.00	21,024,334.01	9,810,439.84
42120	Equipos Varios de Oficina	27,001,687.00	34,270,022.00	18,417,687.06	14,213,587.27
42130	Muebles para Alojamiento Colectivo	6,965,771.00	124,448,984.00	5,527,877.80	4,271,036.19
42140	Electrodomésticos	7,572,859.00	70,662,799.00	10,984,140.31	4,200,962.72
42220	Maquinaria y Equipo de Producción Agropecuaria y Forestal	1,630,000.00	154,151,086.00	147,003,746.00	146,716,213.80
42230	Maquinaria de Industria Manufacturera	500,000.00	503,657.00	3,657.00	3,657.00
42240	Maquinaria y Equipo de Producción de Bienes	608,482.00	1,615,997.00	0.00	0.00
42250	Maquinaria y Equipo de Imprenta	21,600,000.00	1.00	0.00	0.00
42260	Maquinaria y Equipo para Producción Electrónica, Carpintería y Mecánica	877,500.00	850,000.00	800,000.00	500,000.00
42270	Maquinaria y Equipo de Producción de Servicio (Agua, Luz, Teléfono etc)	8,729,250.00	12,102,574.00	9,985,178.37	8,813,896.45
42310	Equipo de Transporte Terrestre para Personas	54,990,609.00	64,164,844.00	32,867,372.55	14,080,394.68
42330	Embarcaciones Marítimas	1,250,000.00	374,212.00	374,211.50	374,211.50
42340	Equipo de Elevación y Tracción	1,205,000.00	219,058,153.00	165,729,911.80	0.00
42350	Equipo de Transporte Auxiliar	100,000.00	100,000.00	0.00	0.00
42410	Equipo Médico, Sanitario, Hospitalario e Instrumental	73,739,347.00	438,562,709.00	337,962,330.10	243,770,046.48
42420	Equipo de Laboratorio Médico	27,365,422.00	26,838,359.00	19,275,956.09	13,779,017.11
42430	Equipo de Laboratorio no Médico	11,000.00	331,000.00	260,517.00	260,517.00
42510	Equipo de Comunicación	101,229,178.00	39,803,538.00	22,297,642.22	3,765,765.02
42520	Equipo de Señalamiento	16,444,467.00	3,118,970.00	1,610,193.96	1,530,193.96
42600	Equipos para Computación	242,302,184.00	289,793,965.00	146,898,855.38	37,080,551.13
42710	Muebles y Equipos Educativos	9,279,641.00	12,572,708.00	11,456,535.46	10,819,002.93
42720	Equipos Recreativos y Deportivos	765,000.00	2,745,000.00	377,500.00	377,500.00
42800	Herramientas Mayores	4,700,308.00	6,760,702.00	2,731,350.22	1,962,014.12
42900	Equipos para Electrificación (Medidores, Transformadores y Postes)	5,611,232.00	3,730,380.00	459,148.00	0.00
<b>430</b>	<b>LIBROS, REVISTAS Y OTROS ELEMENTOS COLECCIONABLES</b>	<b>549,983.00</b>	<b>549,983.00</b>	<b>435,400.00</b>	<b>435,400.00</b>
43100	Libros y Revistas	399,983.00	399,983.00	315,400.00	315,400.00
43900	Otros Elementos Coleccionables	150,000.00	150,000.00	120,000.00	120,000.00
<b>450</b>	<b>ACTIVOS INTANGIBLES</b>	<b>501,142,019.00</b>	<b>652,458,275.00</b>	<b>537,583,899.56</b>	<b>199,092,346.98</b>
45100	Aplicaciones Informáticas	501,102,019.00	652,418,275.00	537,583,899.56	199,092,346.98
45200	Otros Bienes Intangibles	40,000.00	40,000.00	0.00	0.00
<b>460</b>	<b>EQUIPO MILITAR Y DE SEGURIDAD</b>	<b>122,115,923.00</b>	<b>146,200,450.00</b>	<b>144,745,551.90</b>	<b>55,266,967.53</b>
46100	Equipo Militar	121,149,410.00	145,263,937.00	144,188,996.90	54,710,412.53
46200	Equipo de Seguridad (Policía)	966,513.00	936,513.00	556,555.00	556,555.00
<b>470</b>	<b>CONSTRUCCIONES</b>	<b>6,013,869,517.00</b>	<b>6,032,934,776.00</b>	<b>3,902,686,417.58</b>	<b>2,578,322,418.10</b>
47110	Construcciones y Mejoras de Bienes en Dominio Privado	1,070,352,689.00	1,253,525,475.00	635,536,701.80	344,445,896.12
47120	Supervisión de Construcciones y Mejoras de Bienes en Dominio Privado	59,067,602.00	122,263,492.00	27,158,191.23	21,887,847.06
47210	Construcciones y Mejoras de Bienes en Dominio Público	4,681,440,958.00	4,282,047,623.00	3,000,120,917.59	2,072,530,225.68
47220	Supervisión de Construcciones y Mejoras de Bienes en Dominio Público	203,008,268.00	375,098,186.00	239,870,606.96	139,458,449.24
<b>500</b>	<b>TRANSFERENCIAS Y DONACIONES</b>	<b>22,357,914,711.00</b>	<b>27,988,032,789.00</b>	<b>25,065,885,529.46</b>	<b>22,035,090,659.44</b>
<b>510</b>	<b>TRANSFERENCIAS Y DONACIONES CORRIENTES AL SECTOR PRIVADO</b>	<b>3,545,034,830.00</b>	<b>6,674,054,458.00</b>	<b>5,874,245,062.88</b>	<b>5,485,212,874.42</b>
51110	Jubilaciones y Retiros	39,900.00	28,500.00	28,500.00	28,500.00
51120	Pensiones	420,212,489.00	372,291,553.00	372,291,552.72	372,291,552.72
51211	Becas Nacionales	403,556,780.00	221,707,739.00	221,207,738.32	220,862,138.32
51212	Becas En El Exterior	28,833,213.00	19,921,562.00	19,921,562.00	19,921,562.00



**REPÚBLICA DE HONDURAS**  
**ADMINISTRACIÓN CENTRAL**  
**ESTADO COMPARATIVO DE LOS IMPORTES PRESUPUESTADOS Y DEVENGADOS DE GASTOS**



**DEL 01 DE ENERO AL 31 DE DICIEMBRE DE 2020**

Secretaría de Finanzas

(Valores en Lempiras)

Objeto de Gasto	Descripción	Aprobado	Vigente	Devengado	Pagado
51220	Ayuda Social a Personas	971,217,315.00	3,193,961,100.00	2,544,318,897.98	2,256,498,253.77
51230	Otras Asistencias Sociales	176,945,618.00	1,691,358,426.00	1,634,244,462.20	1,608,693,498.96
51240	Beneficios Especiales	296,879,587.00	307,226,619.00	306,471,926.60	306,000,849.25
51310	Transferencias Corrientes A Instituciones Sin Fines De Lucro	1,073,017,096.00	857,607,959.00	766,436,866.24	691,592,962.58
51410	Subsidios a Empresas Privadas no Financieras	0.00	9,951,000.00	9,323,556.82	9,323,556.82
51610	Otras Transferencias Corrientes al	174,332,832.00	0.00	0.00	0.00
<b>520</b>	<b>TRANSFERENCIAS Y DONACIONES CORRIENTES A INSTITUCIONES DEL SECTOR PUBLICO</b>	<b>9,896,580,298.00</b>	<b>11,217,434,901.00</b>	<b>11,003,264,937.09</b>	<b>9,889,181,786.55</b>
52120	Transferencias Corrientes a Instituciones Descentralizadas	1,864,630,926.00	2,652,205,727.00	2,445,782,706.86	2,164,813,223.66
52130	Transferencias Corrientes a Instituciones de la Seguridad Social	555,317,677.00	545,313,814.00	545,313,814.00	287,294,780.24
52140	Transferencias Corrientes a Universidades	4,621,295,207.00	4,192,949,883.00	4,192,949,882.66	3,795,458,083.10
52150	Transferencias Corrientes a Empresas Publicas no Financieras	0.00	791,134,894.00	789,387,988.02	789,387,988.02
52160	Transferencias Corrientes a Empresas Publicas Financieras	30,000,000.00	15,205,687.00	15,205,687.00	15,205,687.00
52170	Transferencias Corrientes a Gobiernos Locales	461,826,774.00	732,019,558.00	726,019,523.47	705,717,960.45
52180	Transferencias Corrientes a Otros Entes del Sector Público	2,029,203,293.00	2,142,836,490.00	2,142,836,488.23	1,985,535,217.23
52310	Subsidios a Empresas Públicas no Financieras	306,377,829.00	145,768,848.00	145,768,846.85	145,768,846.85
52320	Subsidios a Empresas Privadas Financieras	27,928,592.00	0.00	0.00	0.00
<b>530</b>	<b>TRANSFERENCIAS Y DONACIONES CORRIENTES AL SECTOR EXTERNO</b>	<b>177,830,621.00</b>	<b>172,786,096.00</b>	<b>168,830,611.98</b>	<b>155,590,228.01</b>
53310	Transferencias a Organismos Internacionales - Cuotas Ordinarias	177,051,551.00	172,301,147.00	168,345,663.29	155,163,485.32
53320	Transferencias a Organismos Internacionales - Cuotas Extraordinaria	779,070.00	484,949.00	484,948.69	426,742.69
<b>540</b>	<b>TRANSFERENCIAS Y DONACIONES DE CAPITAL AL SECTOR PRIVADO</b>	<b>1,128,874,609.00</b>	<b>1,700,767,764.00</b>	<b>1,392,271,549.27</b>	<b>1,106,538,007.18</b>
54110	Ayuda Social A Personas (Transferencia De Capital)	651,454,549.00	949,894,401.00	703,575,385.32	435,599,224.04
54120	Otras Transferencias de Capital	230,000,000.00	513,554,158.00	485,320,659.47	473,322,470.95
54200	Transferencias a Asociaciones Civiles sin Fines de Lucro	247,420,060.00	234,219,205.00	200,275,504.48	194,516,312.19
54420	Subsidios a Empresas Privadas Financieras	0.00	3,100,000.00	3,100,000.00	3,100,000.00
<b>550</b>	<b>TRANSFERENCIAS Y DONACIONES DE CAPITAL A INSTITUCIONES DEL SECTOR PUBLICO</b>	<b>7,609,594,353.00</b>	<b>8,222,989,570.00</b>	<b>6,627,273,368.24</b>	<b>5,398,567,763.28</b>
55120	Transferencias de Capital a Instituciones Descentralizadas	52,325,953.00	93,833,740.00	93,808,103.04	93,808,103.04
55140	Transferencias de Capital a Universidades	240,883,500.00	146,886,039.00	115,087,132.61	115,087,132.61
55150	Transferencias de Capital a Empresas Publicas Financieras	0.00	2,000,000.00	2,000,000.00	2,000,000.00
55160	Transferencias de Capital a Empresas Publicas no Financieras	962,460,484.00	1,001,431,238.00	214,403,296.43	214,403,296.43
55170	Transferencias de Capital a Gobiernos Locales	6,330,834,367.00	6,917,463,504.00	6,140,680,703.01	4,917,144,182.20
55180	Transferencias de Capital a Otros Entes del Sector Público	23,090,049.00	51,375,049.00	51,375,049.00	51,375,049.00
55270	Donaciones de Capital a	0.00	10,000,000.00	9,919,084.15	4,750,000.00
<b>600</b>	<b>ACTIVOS FINANCIEROS</b>	<b>12,765,644,774.00</b>	<b>25,912,109,854.00</b>	<b>24,310,221,951.10</b>	<b>23,567,808,293.75</b>
<b>610</b>	<b>PARTICIPACION DE CAPITAL Y COMPRA DE ACCIONES</b>	<b>0.00</b>	<b>150,000,000.00</b>	<b>150,000,000.00</b>	<b>150,000,000.00</b>
61110	Aportes de Capital a Empresa Privadas no Financieras	0.00	150,000,000.00	150,000,000.00	150,000,000.00
<b>620</b>	<b>PRESTAMOS A CORTO PLAZO</b>	<b>0.00</b>	<b>160,132,410.00</b>	<b>80,000,000.00</b>	<b>80,000,000.00</b>
62110	Préstamos a Corto Plazo a Personas	0.00	160,132,410.00	80,000,000.00	80,000,000.00
<b>630</b>	<b>PRESTAMOS A LARGO PLAZO</b>	<b>0.00</b>	<b>17,403,420,000.00</b>	<b>17,121,178,326.63</b>	<b>16,472,241,585.07</b>
63510	Préstamos a Largo Plazo a Empresas Públicas no Financieras	0.00	14,928,240,000.00	14,677,678,971.63	14,643,503,800.07
63520	Préstamos a Largo Plazo a Empresas Públicas Financieras	0.00	2,475,180,000.00	2,443,499,355.00	1,828,737,785.00
<b>690</b>	<b>OTROS ACTIVOS FINANCIEROS</b>	<b>12,765,644,774.00</b>	<b>8,198,557,444.00</b>	<b>6,959,043,624.47</b>	<b>6,865,566,708.68</b>
69111	Fondo De Protección Y Seguridad Poblacional - Gasto Corriente	1,542,394,000.00	675,130,721.00	491,440,949.40	491,440,949.40
69112	Fondo De Protección Y Seguridad Poblacional - Gasto De Capital	1,351,806,000.00	2,219,069,279.00	1,937,144,715.03	1,937,144,715.03
69130	Fideicomiso para financiar diferentes Programas y Proyectos	126,248,687.00	172,749,781.00	0.00	0.00
69153	Fideicomiso Fondo Social Reducción de la Pobreza (Vida Mejor, Reactivación Agrícola, Generación de Empleo, Sub	3,650,000,000.00	780,463,089.00	711,460,000.00	711,460,000.00
69155	Fideicomiso: Mejoramiento De La Infraestructura Y Servicios Del Departamentos De Islas De La Bahía	57,000,000.00	9,804,582.00	8,374,126.85	0.00
69156	Fideicomiso: Mejoramiento de la Infraestructura Vial de los Departamentos de Colón y Atlántida	39,200,000.00	0.00	0.00	0.00
69157	Fideicomiso: Centro Cívico Gubernamental	650,000,000.00	232,551,898.00	145,058,053.22	136,898,181.87
69160	Fideicomiso: Const.Carret. Obispo-Empal.Carret. la Esperanza; Rehab. San Miguelito-San Juan; Bacheo	205,000,000.00	0.00	0.00	0.00
69210	Fideicomiso: Fondo De Solidaridad Con El Migrante Hondureño	127,165,000.00	27,210,488.00	0.00	0.00
69220	Fideicomiso Nacional De Apoyo Y Promoción Del Deporte	275,000,000.00	0.00	0.00	0.00
69240	Fideicomiso: Adquisición de Medicamentos, Material Médico Quirúrgico, insecticidas e insumos	1,699,421,805.00	519,379,912.00	519,379,911.20	467,600,000.00



REPÚBLICA DE HONDURAS  
ADMINISTRACIÓN CENTRAL  
ESTADO COMPARATIVO DE LOS IMPORTES PRESUPUESTADOS Y DEVENGADOS DE GASTOS





DEL 01 DE ENERO AL 31 DE DICIEMBRE DE 2020

Secretaría de Finanzas

(Valores en Lempiras)

Objeto de Gasto	Descripción	Aprobado	Vigente	Devengado	Pagado
69250	Fideicomiso: Aeropuerto Internacional De Palmerola	480,679,200.00	0.00	0.00	0.00
69260	Fideicomiso LPG Vehicular	30,297,672.00	9,997,672.00	0.00	0.00
69270	Fideicomiso de Infraestructura Vial	2,500,000,000.00	3,519,000,022.00	3,112,985,868.77	3,112,985,868.77
69280	Fideicomiso PLAN CONCRETO	31,432,410.00	0.00	0.00	0.00
69290	Fideicomiso para el Manejo de Áreas Protegidas y Vida Silvestre (FAPVS)	0.00	33,200,000.00	33,200,000.00	8,036,993.61
<b>700</b>	<b>SERVICIO DE LA DEUDA PUBLICA</b>	<b>39,428,246,384.00</b>	<b>52,908,088,640.00</b>	<b>52,607,160,095.11</b>	<b>52,607,160,095.11</b>
<b>710</b>	<b>SERVICIO DE LA DEUDA PUBLICA INTERNA A CORTO</b>	<b>9,066,681,325.00</b>	<b>0.00</b>	<b>0.00</b>	<b>0.00</b>
71110	Amortización de Títulos y Valores a Corto Plazo	9,066,681,325.00	0.00	0.00	0.00
<b>720</b>	<b>SERVICIO DE LA DEUDA PUBLICA INTERNA A LARGO PLAZO</b>	<b>8,879,046,864.00</b>	<b>25,522,652,255.00</b>	<b>25,522,244,661.23</b>	<b>25,522,244,661.23</b>
72110	Amortización de Títulos y Valores	0.00	12,275,095,359.00	12,275,095,358.65	12,275,095,358.65
72120	Amortización Préstamos del Sector Privado	0.00	91,198,357.00	91,198,356.04	91,198,356.04
72130	Amortización Préstamos de la Administración Central	92,000,000.00	24,536,500.00	24,536,500.00	24,536,500.00
72210	Intereses de Títulos y Valores	7,934,106,936.00	12,185,912,654.00	12,185,912,653.26	12,185,912,653.26
72220	Intereses por Préstamos del Sector Privado	0.00	31,966,849.00	31,966,848.27	31,966,848.27
72230	Intereses por Préstamos de la Administración Central	33,000,000.00	26,581,682.00	26,581,681.66	26,581,681.66
72300	Comisiones y Otros Gastos de la Deuda Pública Interna a Largo Plazo	819,939,928.00	887,360,854.00	886,953,263.35	886,953,263.35
<b>740</b>	<b>SERVICIO DE LA DEUDA PUBLICA EXTERNA A LARGO PLAZO</b>	<b>21,482,518,195.00</b>	<b>27,385,436,385.00</b>	<b>27,084,915,433.88</b>	<b>27,084,915,433.88</b>
74100	Amortización de la Deuda Pública Externa a Largo Plazo	11,132,906,213.00	17,985,319,589.00	17,691,299,774.95	17,691,299,774.95
74200	Intereses de la Deuda Pública Externa a Largo Plazo	7,400,334,348.00	6,466,980,393.00	6,464,576,196.87	6,464,576,196.87
74500	Amortización por Alivio Deuda Pública Externa	2,234,765,218.00	2,155,872,392.00	2,155,872,391.96	2,155,872,391.96
74600	Intereses por Alivio Deuda Pública Externa	309,935,884.00	298,047,936.00	298,047,935.21	298,047,935.21
74700	Comisiones por Alivio Deuda Pública Externa	120,753,974.00	120,823,766.00	120,823,765.32	120,823,765.32
74820	Comisión de Inspección y Vigilancia	2,714,688.00	2,714,688.00	0.00	0.00
74840	Comisión de Compromiso de la Deuda Pública Externa a Largo Plazo	28,785,997.00	53,203,016.00	53,133,395.25	53,133,395.25
74850	Comisión de Servicio de la Deuda Pública Externa a Largo Plazo	217,769,303.00	238,258,188.00	237,411,317.13	237,411,317.13
74890	Otros Gastos de la Deuda Pública Externa a Largo Plazo	34,552,570.00	64,216,417.00	63,750,657.19	63,750,657.19
<b>900</b>	<b>OTROS GASTOS</b>	<b>7,965,441,137.00</b>	<b>9,661,593,816.00</b>	<b>9,475,074,698.32</b>	<b>8,721,441,190.40</b>
<b>920</b>	<b>GASTOS DEL CONGRESO NACIONAL</b>	<b>1,168,000,000.00</b>	<b>1,168,000,000.00</b>	<b>1,168,000,000.00</b>	<b>1,107,410,262.00</b>
92100	Gastos Corrientes del Congreso Nacional	689,250,000.00	689,250,000.00	689,250,000.00	640,432,496.46
92200	Gastos de Capital del Congreso Nacional	478,750,000.00	478,750,000.00	478,750,000.00	466,977,765.54
<b>930</b>	<b>GASTOS DE LA PRESIDENCIA DE LA REPUBLICA</b>	<b>584,373,555.00</b>	<b>2,050,978,700.00</b>	<b>2,050,978,700.00</b>	<b>1,816,984,805.00</b>
93100	Gastos Corrientes de la Presidencia de la República	584,373,555.00	2,050,978,700.00	2,050,978,700.00	1,816,984,805.00
<b>940</b>	<b>GASTOS DEL MINISTERIO PUBLICO</b>	<b>2,105,475,158.00</b>	<b>2,105,475,158.00</b>	<b>2,105,475,158.00</b>	<b>1,718,396,667.79</b>
94100	Gastos Corrientes del Ministerio Público	1,744,106,368.00	1,744,106,368.00	1,744,106,368.00	1,391,894,769.51
94200	Gastos de Capital del Ministerio Público	361,368,790.00	361,368,790.00	361,368,790.00	326,501,898.28
<b>950</b>	<b>GASTOS DE LA CORTE SUPREMA DE JUSTICIA</b>	<b>2,666,696,306.00</b>	<b>2,611,258,822.00</b>	<b>2,495,020,600.00</b>	<b>2,487,572,430.00</b>
95100	Gastos Corrientes de la Corte Suprema de Justicia	1,949,288,306.00	1,893,850,822.00	1,880,669,470.00	1,873,221,300.00
95200	Gastos de Capital de la Corte Suprema de Justicia	717,408,000.00	717,408,000.00	614,351,130.00	614,351,130.00
<b>990</b>	<b>ASIGNACIONES GLOBALES</b>	<b>1,440,896,118.00</b>	<b>1,725,881,136.00</b>	<b>1,655,600,240.32</b>	<b>1,591,077,025.61</b>
99100	Para Erogaciones Corrientes	978,815,583.00	925,357,213.00	925,357,212.39	925,357,212.39
99300	Para Erogaciones Corrientes Imprevistos	114,591,679.00	0.00	0.00	0.00
99400	Para Erogaciones de Contraparte	24,000,000.00	19,778,309.00	0.00	0.00
99500	Para Erogaciones Corrientes Beneficios Colaterales para Empleados del Gobierno Central	259,488,856.00	46,976,044.00	0.00	0.00
99600	Imprevistos Para Atención De Desastres Naturales O Emergencias	64,000,000.00	578,011,005.00	576,965,233.91	536,554,119.20
99720	Para Erogaciones de Capital por Devolución de Prestamos	0.00	11,550,016.00	11,550,015.04	11,550,015.04
99820	Erogaciones de Capital para Atención de Contingencias Contractuales	0.00	144,208,549.00	141,727,778.98	117,615,678.98
<b>TOTAL GENERAL:</b>		<b>155,483,181,513.00</b>	<b>192,735,789,503.00</b>	<b>181,939,467,738.10</b>	<b>168,597,207,342.09</b>

TEGUCIGALPA M.D.C. 15 DE MARZO DE 2021

FIRMA: \_\_\_\_\_

NOMBRE: \_\_\_\_\_

CONTADOR GENERAL DE LA REPÚBLICA



REPÚBLICA DE HONDURAS  
ADMINISTRACIÓN CENTRAL  
ESTADO COMPARATIVO DE LOS IMPORTES CONTABLES Y PRESUPUESTARIOS DE INGRESOS



DEL 01 DE ENERO AL 31 DE DICIEMBRE DE 2020

Secretaría de Finanzas

(Valores en Lempiras)

Cuenta Contable	Descripción	Importes Contables	Importes Presupuestarios	Diferencia	Nota
12141	Préstamos al Sector Privado de Largo Plazo	716,170.93	257,409.92	458,761.01	1
12155	Préstamos a Empresas Públicas Financieras de Largo Plazo	53,278,855.80	20,133,142.90	33,145,712.90	2
22211	Títulos y Valores de Deuda Pública Interna de Largo Plazo	82,925,302,531.30	29,523,855,344.55	53,401,447,186.75	3
22235	Préstamos Internos de Empresas Públicas Financieras de Largo Plazo	31,902,985,302.36	11,193,061,951.76	20,709,923,350.60	4
22242	Préstamos del Sector Externo de Largo Plazo	148,063,485,409.32	39,298,188,383.24	108,765,297,026.08	5
31411	Resultados Acumulados de Ejercicios Anteriores	11,031,482,873.42	119,260,814.57	10,912,222,058.85	6
51111	Impuestos sobre la Renta de Personas Naturales	5,827,864,208.86	5,827,864,208.86	0.00	
51112	Impuestos sobre la Renta de Personas Jurídicas	19,746,510,276.62	19,746,510,276.62	0.00	
51121	Impuestos sobre la Propiedad	282,379,167.69	282,379,167.69	0.00	
51141	Impuestos sobre la Riqueza Neta	327,505,095.20	327,505,095.20	0.00	
51151	Impuestos sobre la Producción, Consumo y Ventas	17,439,085,189.78	17,439,085,189.78	0.00	
51152	Impuestos sobre Ventas	33,972,372,978.08	33,974,018,181.97	-1,645,203.89	7
51161	Juegos de Azar	351,881.69	351,881.69	0.00	
51162	Timbres	5,374,150.00	5,374,150.00	0.00	
51163	Revaluación de Activos	12,138,056.71	12,138,056.71	0.00	
51165	Servicios Turísticos y otras Actividades Diversas	73,946,955.23	73,946,955.23	0.00	
51166	Aporte Atención Programas Sociales y Conservación Patrimonio Vial	303,639,076.36	303,639,076.36	0.00	
51167	Aportes Pro Seguridad Poblacional	2,486,511,573.44	2,486,511,573.44	0.00	
51168	Aporte Protección del Medio Ambiente	164,496,573.56	164,496,573.56	0.00	
51171	Impuestos a las Importaciones	3,282,325,990.72	3,282,325,990.72	0.00	
51192	Ingresos por Percibir	1,290,513,175.26	0.00	1,290,513,175.26	8
52111	Tasas	1,321,632,931.00	787,066,357.43	534,566,573.57	9
52121	Derechos	577,582,810.31	555,632,687.36	21,950,122.95	10
52131	Cánones y Regalías	864,079,099.92	864,079,099.92	0.00	
52141	Multas	363,655,185.99	363,655,185.99	0.00	
52161	Otros no Tributarios	300,694,668.88	300,694,668.88	0.00	
53111	Venta de Bienes	10,099,817.87	10,099,817.87	0.00	
53211	Venta de Servicios	417,369,791.19	417,369,791.19	0.00	
53421	Comisiones	2,450,846.50	2,289,013.39	161,833.11	11
54111	Intereses por Préstamos	1,572,831,484.45	419,241,605.01	1,153,589,879.44	12
54121	Intereses por Depósitos	114,031.95	0.00	114,031.95	13
54131	Intereses por Títulos y Valores	861,742,705.74	0.00	861,742,705.74	14
54211	Alquileres de Tierras y Terrenos	13,100,898.60	13,100,898.60	0.00	
54212	Otros Alquileres	116,922.20	116,922.20	0.00	
54412	Venta de Bienes de no Operación	8,008,366.40	8,008,366.40	0.00	
55111	Donaciones Corrientes de la Administración Central	24,679.59	0.00	24,679.59	15
55121	Donaciones Corrientes del Sector Externo	79,912,208.05	79,912,208.05	0.00	
55221	Donaciones de Capital de Organismos Internacionales	1,423,576,689.50	1,230,185,314.29	193,391,375.21	16
55222	Donaciones de Capital de Gobiernos Externos	87,552,934.08	87,552,934.08	0.00	
55223	Donaciones de Capital de Organismos Externos para Alivios	2,255,459,300.54	2,255,459,300.54	0.00	
55224	Donaciones de Capital de Gobiernos Externos para Alivios	340,155,334.98	340,155,334.98	0.00	
55231	Donaciones de Capital del Sector Privado	5,893,044.15	0.00	5,893,044.15	17
55311	Transferencias de la Administración Central	256,839,180.28	0.00	256,839,180.28	18
55312	Transferencias Corrientes de las Instituciones Descentralizadas	1,061,509.16	0.00	1,061,509.16	19
55315	Transferencias Corrientes de las Empresas Públicas Financieras	27,000,000.00	27,000,000.00	0.00	
55316	Transferencias Corrientes de las Empresas Públicas No Financieras	150,000,000.00	150,000,000.00	0.00	
55331	Transferencias Corrientes del Sector Privado	125,825,947.89	0.00	125,825,947.89	20
55412	Transferencias de Capital de las Instituciones Descentralizadas	720,560.35	0.00	720,560.35	21
55416	Transferencias de Capital de las Empresas Públicas No Financieras	950,000,022.78	950,000,022.78	0.00	



REPÚBLICA DE HONDURAS  
ADMINISTRACIÓN CENTRAL  
ESTADO COMPARATIVO DE LOS IMPORTES CONTABLES Y PRESUPUESTARIOS DE INGRESOS



DEL 01 DE ENERO AL 31 DE DICIEMBRE DE 2020

Secretaría de Finanzas

(Valores en Lempiras)

Cuenta Contable	Descripción	Importes Contables	Importes Presupuestarios	Diferencia	Nota
55421	Transferencias de Capital de Organismos Internacionales	181,171,867.66	181,331,853.14	-159,985.48	22
55422	Transferencias de Capital de Gobiernos Externos	1,400,000.36	1,400,000.36	0.00	
56112	Ganancias en Venta de Títulos y Valores	257,136.60	0.00	257,136.60	23
56114	Ganancias en Diferencias de Cambio	5,214,894,471.66	0.00	5,214,894,471.66	24
56123	Otros Ingresos	17,569,937.71	0.00	17,569,937.71	25
57131	Ingresos Por Proyectos Concesionados	400,549,761.04	0.00	400,549,761.04	26
<b>TOTAL GENERAL</b>		<b>377,025,609,639.71</b>	<b>173,125,254,807.23</b>	<b>10,077,860,736.29</b>	

Fuente: Módulo de Ejecución de Ingresos y Módulo de Contabilidad del Sistema de Administración Financiera Integrada SIAFI

Rubros de Ingreso que Impactan en Cuentas Resultado	103,048,358,496.58	92,970,497,760.29
Rubros de ingreso que Impactan en Cuentas de Capital	<u>273,977,251,143.13</u>	<u>80,154,757,046.94</u>
<b>Total de Ingresos Ejecutados</b>	<b>377,025,609,639.71</b>	<b>173,125,254,807.23</b>

TEGUCIGALPA M.D.C. 15 DE MARZO DE 2021

FIRMA: \_\_\_\_\_

NOMBRE:

CONTADOR GENERAL DE LA REPÚBLICA





**REPÚBLICA DE HONDURAS**  
**ADMINISTRACIÓN CENTRAL**  
**ESTADO COMPARATIVO DE LOS IMPORTES CONTABLES Y PRESUPUESTARIOS DE GASTOS**



**DEL 01 DE ENERO AL 31 DE DICIEMBRE DEL 2020**

**Secretaría de Finanzas**

(Valores en Lempiras)

<b>Cuenta Contable</b>	<b>Descripción</b>	<b>Importes Contables</b>	<b>Importes Presupuestarios</b>	<b>Diferencia</b>	<b>Nota</b>
11231	Préstamos al Sector Privado de Corto Plazo	80,000,000.00	80,000,000.00	0.00	
11411	Fondos en Fideicomiso	16,764,392,995.94	4,530,457,960.04	12,233,935,035.90	<b>27</b>
11412	Fideicomiso de Seguridad Poblacional	2,591,120,713.94	2,428,585,664.43	162,535,049.51	<b>28</b>
11512	Materiales y Suministros	2,372,778,889.59	1,526,534,116.51	846,244,773.08	<b>29</b>
11513	Medicamentos	1,478,857,617.26	1,447,417,738.77	31,439,878.49	<b>30</b>
12112	Inversión en Acciones	150,000,000.00	150,000,000.00	0.00	
12155	Préstamos a Empresas Públicas Financieras de Largo Plazo	2,476,645,067.90	2,443,499,355.00	33,145,712.90	<b>31</b>
12156	Préstamos a Empresas Públicas No Financieras de Largo Plazo	14,747,567,767.27	14,677,678,971.63	69,888,795.64	<b>32</b>
12311	Tierras y Terrenos	10,554,694.88	10,407,930.47	146,764.41	<b>33</b>
12331	Viviendas para el Personal	123,829,605.07	123,829,605.07	0.00	
12351	Instalaciones	2,360,860.00	2,360,860.00	0.00	
12411	Equipos de Oficina	70,118,621.71	39,442,021.07	30,676,600.64	<b>34</b>
12421	Equipos Médicos y Sanitarios	414,565,524.46	357,238,286.19	57,327,238.27	<b>35</b>
12431	Equipos Educativos y Recreativos	12,300,622.56	11,834,035.46	466,587.10	<b>36</b>
12441	Equipos de Transporte	288,796,697.07	198,971,495.85	89,825,201.22	<b>37</b>
12451	Equipos de Producción	167,073,106.31	158,251,729.37	8,821,376.94	<b>38</b>
12461	Equipos de Comunicaciones	49,873,839.46	23,907,836.18	25,966,003.28	<b>39</b>
12471	Equipos de Informática	257,590,535.23	146,898,855.38	110,691,679.85	<b>40</b>
12481	Equipo de Seguridad	732,955.77	556,555.00	176,400.77	<b>41</b>
12491	Equipo de Uso Militar no Bélico	144,464,996.90	144,188,996.90	276,000.00	<b>42</b>
12611	Equipo de Hogar /Alojamiento	25,175,508.08	16,512,018.11	8,663,489.97	<b>43</b>
12621	Libros, Revistas y Otros Coleccionables	491,876.00	435,400.00	56,476.00	<b>44</b>
12651	Herramientas Mayores	3,132,552.19	2,731,350.22	401,201.97	<b>45</b>
12661	Equipo para Laboratorio No Médico	991,561.82	260,517.00	731,044.82	<b>46</b>
12811	Construcciones y Mejoras en Bienes de Dominio Privado	2,122,817,476.33	662,694,893.03	1,460,122,583.30	<b>47</b>
12821	Construcciones y Mejoras de Bienes de Dominio Público	3,368,351,180.21	3,239,991,524.55	128,359,655.66	<b>48</b>
12911	Activos Intangibles	608,245,687.89	537,583,899.56	70,661,788.33	<b>49</b>
22211	Títulos y Valores de Deuda Pública Interna de	66,178,341,079.70	12,275,095,358.65	53,903,245,721.05	<b>50</b>
22221	Préstamos Internos del Sector Privado de Largo Plazo	1,091,198,356.04	91,198,356.04	1,000,000,000.00	<b>51</b>
22231	Préstamos Internos de la Administración Central de Largo Plazo	27,760,400.04	24,536,500.00	3,223,900.04	<b>52</b>
22242	Préstamos del Sector Externo de Largo Plazo	129,369,087,451.08	17,702,849,789.99	111,666,237,661.09	<b>53</b>
22611	Alivios Externos	2,855,029,009.57	2,155,872,391.96	699,156,617.61	<b>54</b>
61111	Sueldos y Salarios	45,721,581,035.92	44,859,496,178.37	862,084,857.55	<b>55</b>
61112	Contribuciones Patronales	6,549,233,071.00	6,510,359,755.88	38,873,315.12	<b>56</b>
61113	Prestaciones Sociales	575,501,137.04	564,792,459.26	10,708,677.78	<b>57</b>
61115	Gastos de Representación	272,697,981.39	272,667,981.39	30,000.00	<b>58</b>
61211	Servicios Básicos	1,031,104,605.96	1,028,573,108.55	2,531,497.41	<b>59</b>
61221	Alquileres y Derechos	455,506,011.61	447,462,157.28	8,043,854.33	<b>60</b>
61231	Mantenimiento y Reparación de Bienes	267,074,570.60	274,983,058.77	-7,908,488.17	<b>61</b>
61241	Mantenimiento y Reparación de Maquinaria y Equipo	129,103,108.97	131,234,448.05	-2,131,339.08	<b>62</b>
61251	Servicios Técnicos y Profesionales	3,569,057,986.38	4,163,696,606.32	-594,638,619.94	<b>63</b>
61261	Servicios Comerciales y Financieros	761,620,811.58	696,911,697.14	64,709,114.44	<b>64</b>
61271	Pasajes, Viáticos y otros Gastos de Viaje	155,354,405.21	155,350,675.99	3,729.22	<b>65</b>
61281	Impuestos	7,615,291.80	7,255,718.48	359,573.32	<b>66</b>
61282	Derechos y Tasas	27,113,934.78	27,386,503.20	-272,568.42	<b>67</b>
61283	Multas y Recargos	143,196.13	143,196.13	0.00	
61285	Gastos Judiciales	801,921,176.08	788,281,417.67	13,639,758.41	<b>68</b>
61291	Otros Servicios no Personales	181,888,375.02	154,398,602.54	27,489,772.48	<b>69</b>
61311	Productos Alimenticios, Agropecuarios y Forestales	846,566,655.60	1,277,044,547.99	-430,477,892.39	<b>70</b>
61312	Textiles y Vestuarios	12,630,338.88	0.00	12,630,338.88	<b>71</b>
61313	Productos de Papel, Cartón e Impresos	12,951,761.73	0.00	12,951,761.73	<b>72</b>
61314	Productos de Cuero y Caucho	4,092,052.56	0.00	4,092,052.56	<b>73</b>
61315	Productos Químicos	486,152,297.82	469,037,686.41	17,114,611.41	<b>74</b>
61316	Productos Farmacéuticos y Medicinales	121,564,173.88	0.00	121,564,173.88	<b>75</b>
61317	Productos Metálicos	5,079,612.24	0.00	5,079,612.24	<b>76</b>
61318	Productos Minerales no Metálicos	1,926,023.73	0.00	1,926,023.73	<b>77</b>
61321	Elementos de Limpieza y Aseo Personal	13,668,458.43	0.00	13,668,458.43	<b>78</b>



**REPÚBLICA DE HONDURAS**  
**ADMINISTRACIÓN CENTRAL**  
**ESTADO COMPARATIVO DE LOS IMPORTES CONTABLES Y PRESUPUESTARIOS DE GASTOS**



**DEL 01 DE ENERO AL 31 DE DICIEMBRE DEL 2020**

**Secretaría de Finanzas**

(Valores en Lempiras)

<b>Cuenta Contable</b>	<b>Descripción</b>	<b>Importes Contables</b>	<b>Importes Presupuestarios</b>	<b>Diferencia</b>	<b>Nota</b>
61322	Útiles de Escritorio, Oficina y enseñanza	6,572,151.06	0.00	6,572,151.06	<b>79</b>
61323	Útiles y Materiales Eléctricos	3,157,532.32	0.00	3,157,532.32	<b>80</b>
61324	Utensilios de Cocina y Comedor	75,142.37	0.00	75,142.37	<b>81</b>
61325	Instrumental, Materiales y Suministros Medicos	72,937,231.02	0.00	72,937,231.02	<b>82</b>
61326	Repuestos y Accesorios	19,093,767.72	0.00	19,093,767.72	<b>83</b>
61328	Útiles Deportivos, Recreativos y de Rescate	180,453.31	0.00	180,453.31	<b>84</b>
61329	Material de Guerra y Seguridad	8,697.51	0.00	8,697.51	<b>85</b>
61524	Gasto por Depreciación Equipos de Transporte	66,247.50	0.00	66,247.50	<b>86</b>
61671	Deterioro de Inversiones de Fideicomiso	13,168,959.18	0.00	13,168,959.18	<b>87</b>
61715	Perdidas en Diferencias de Cambio	2,960,878,443.26	0.00	2,960,878,443.26	<b>88</b>
61911	Baja de Activos Fijos	6,397,421.91	0.00	6,397,421.91	<b>89</b>
62121	Perdidas en Venta de Títulos y valores	4,034,240.40	0.00	4,034,240.40	<b>90</b>
62211	Intereses de Préstamos del Sector Privado de Corto Plazo	398,340,104.01	0.00	398,340,104.01	<b>91</b>
63111	Intereses por Títulos y Valores Internos de Largo Plazo	12,185,912,653.26	12,185,912,653.26	0.00	
63211	Intereses de Préstamos del Sector Privado de Largo Plazo	31,966,848.27	31,966,848.27	0.00	
63221	Intereses de Préstamos de la Administración Central de Largo Plazo	26,581,681.66	26,581,681.66	0.00	
63231	Comisiones y Gastos de Endeudamiento Público de Largo Plazo	950,703,920.54	950,703,920.54	0.00	
63251	Intereses de Deuda Pública Externa de Largo Plazo	6,464,576,196.87	6,464,576,196.87	0.00	
63252	Comisiones de Deuda Pública Externa de Largo Plazo	290,544,712.38	290,544,712.38	0.00	
63254	Intereses Por Alivios Externos de Largo Plazo	298,047,935.21	298,047,935.21	0.00	
63255	Comisiones Por Alivios Externos de Largo Plazo	120,823,765.32	120,823,765.32	0.00	
64118	Donaciones Corrientes a Gobiernos Locales	92,044,471.93	0.00	92,044,471.93	<b>92</b>
64123	Donaciones Corrientes a Gobiernos Externos	77,603.08	0.00	77,603.08	<b>93</b>
64218	Donaciones de Capital a Gobiernos Locales	9,919,084.15	9,919,084.15	0.00	
64312	Transferencias Corrientes a Instituciones Descentralizadas	6,701,685,268.92	6,638,732,589.52	62,952,679.40	<b>94</b>
64315	Transferencias Corrientes a Empresas Publicas Financieras	15,205,687.00	15,205,687.00	0.00	
64316	Transferencias Corrientes a Empresas Publicas No Financieras	789,387,988.02	789,387,988.02	0.00	
64317	Transferencias Corrientes a Empresas de Seguridad Social	545,313,814.00	545,313,814.00	0.00	
64318	Transferencias Corrientes a Gobiernos Locales	726,019,523.47	726,019,523.47	0.00	
64319	Transferencias Corrientes a Otras Instituciones del Gobierno Central	2,142,836,488.23	2,142,836,488.23	0.00	
64321	Transferencias a Organismos Internacionales	195,857,340.80	168,830,611.98	27,026,728.82	<b>95</b>
64331	Transferencias Corrientes para Prestaciones de la Seguridad Social	372,320,052.72	372,320,052.72	0.00	
64332	Transferencias Corrientes para Becas y Beneficios Especiales	241,129,300.32	241,129,300.32	0.00	
64333	Transferencias Corrientes para Prestaciones de Asistencia Social	5,615,156,654.22	5,251,472,153.02	363,684,501.20	<b>96</b>
64411	Transferencias de Capital a la Administración Central	181,520,026.73	0.00	181,520,026.73	<b>97</b>
64412	Transferencias de Capital a Instituciones Descentralizadas	208,895,235.58	208,895,235.65	-0.07	<b>98</b>
64415	Transferencias de Capital a Empresas Publicas Financieras	2,000,000.00	2,000,000.00	0.00	
64416	Transferencias de Capital a Empresas Publicas No Financieras	218,097,643.30	214,403,296.43	3,694,346.87	<b>99</b>
64418	Transferencias de Capital a Gobiernos Locales	6,106,380,951.17	6,140,680,703.01	-34,299,751.84	<b>100</b>
64419	Transferencias de Capital a Otras Instituciones del Gobierno Central	51,375,049.00	51,375,049.00	0.00	
64431	Transferencias de Capital para Prestaciones de la Seguridad Social	413,148,118.17	703,575,385.32	-290,427,267.15	<b>101</b>
64433	Transferencias de Capital para Prestaciones de Asistencia Social	50,947,344.51	200,275,504.48	-149,328,159.97	<b>102</b>
64434	Otras Transferencias de Capital	583,038,575.23	485,320,659.47	97,717,915.76	<b>103</b>
64511	Subsidios Corrientes al Sector Público	145,768,846.85	145,768,846.85	0.00	
64521	Subsidios Corrientes al Sector Privado	95,130,920.46	9,323,556.82	85,807,363.64	<b>104</b>
64621	Subsidios de Capital al Sector Privado	3,100,000.00	3,100,000.00	0.00	
65131	Gastos Corrientes de Otras Instituciones del Gobierno Central	5,239,383,050.39	5,239,383,050.39	0.00	
65132	Gastos Corrientes de la Presidencia de la Republica	2,050,978,700.00	2,050,978,700.00	0.00	
65141	Gastos de Capital de Otras Instituciones del Gobierno Central	1,454,469,920.00	1,454,469,920.00	0.00	





REPÚBLICA DE HONDURAS  
ADMINISTRACIÓN CENTRAL  
ESTADO COMPARATIVO DE LOS IMPORTES CONTABLES Y PRESUPUESTARIOS DE GASTOS



Secretaría de Finanzas

DEL 01 DE ENERO AL 31 DE DICIEMBRE DEL 2020

(Valores en Lempiras)

Cuenta Contable	Descripción	Importes Contables	Importes Presupuestarios	Diferencia	Nota
65143	Gastos de Capital para Atención de Contingencias Contractuales	141,727,778.98	141,727,778.98	0.00	
65171	Gastos para Atención de Desastres Naturales o Emergencias	576,965,233.91	576,965,233.91	0.00	
<b>TOTAL GENERAL</b>		<b>368,609,344,100.83</b>	<b>181,939,467,738.10</b>	<b>186,749,876,362.73</b>	

Fuente: Módulo de Ejecución de Egresos y Módulo de Contabilidad del Sistema de Administración Financiera Integrada SIAFI

Objetos de Gastos que Impactan en Cuentas de Resultado	120,835,096,850.56	116,727,643,725.67
Objetos de Gastos que Impactan en Cuentas de Capital	<u>247,854,247,250.27</u>	<u>65,211,824,012.43</u>
<b>Total de Egresos Ejecutados</b>	<b>368,689,344,100.83</b>	<b>181,939,467,738.10</b>

TEGUCIGALPA M.D.C. 15 DE MARZO DE 2021

FIRMA: \_\_\_\_\_

NOMBRE:

CONTADOR GENERAL DE LA REPÚBLICA

**NOTAS A LOS ESTADOS COMPARATIVOS DE LOS IMPORTES CONTABLES Y  
PRESUPUESTARIOS DE INGRESOS Y GASTOS  
AL 31 DE DICIEMBRE DE 2020**

Las notas que a continuación se detallan, corresponden a las diferencias que reflejan los estados comparativos de los importes contables y presupuestarios de ingresos y gastos.

**NOTA 1**

**12141 Préstamos al Sector Privado de Largo Plazo**

Asiento manual aprobado por la Dirección General de Crédito Público para reclasificar auxiliares contables.

**NOTA 2**

**12155 Préstamos a Empresas Públicas Financieras de Largo Plazo**

Asientos manuales aprobados por la Dirección General de Crédito Público para reclasificar auxiliares contables y asientos automáticos por contabilización de documentos de modificación a la ejecución de gastos (F-07).

**NOTA 3**

**22211 Títulos y Valores de Deuda Pública Interna de Largo Plazo**

Asientos manuales aprobados por la Dirección General de Crédito Público para contabilizar fluctuación cambiaria, descuentos e intereses devengados generados en Colocación de Bonos mediante Subasta Pública.

**NOTA 4**

**22235 Préstamos Internos de Empresas Públicas Financieras de Largo Plazo**

Asientos manuales aprobados por la Dirección General de Crédito Público para contabilizar reclasificación de auxiliares contables y fluctuación cambiaria.

## **NOTA 5**

### **22242 Préstamos del Sector Externo de Largo Plazo**

Asientos manuales, aprobados por la Dirección General de Crédito Público, para registrar: reclasificación de auxiliares y fluctuación cambiaria generada por la revaluación de los Préstamos contratados en moneda extranjera; y asientos automáticos por contabilización de documentos de modificación a la ejecución de gastos (F-07).

## **NOTA 6**

### **31411 Resultados Acumulados de Ejercicios Anteriores**

Asientos manuales por: reclasificación de saldos, fluctuación cambiaria generada por la revaluación de préstamos y cuentas bancarias en moneda extranjera, que corresponden a gestiones anteriores y para el registro de los saldos del inventario de bienes de consumo, de acuerdo al procedimiento establecido. Así mismo, asientos automáticos para contabilización de: documentos de modificación a la ejecución de gastos (F-07).

## **NOTA 7**

### **51152 Impuestos sobre Ventas**

Documentos de ejecución de ingresos (F-02), generados de forma automática por el registro de retenciones ejecutadas por el SANAA, los documentos fueron excluidos de contabilizar en vista que no hubo ingreso financiero en la Cuenta Única de Tesorería.

## **NOTA 8**

### **51192 Ingresos por Percibir**

Asientos Manuales para registrar saldos acumulados de cuentas por cobrar, planes de pago vigentes y los reparos tributarios, al 31 de diciembre de 2020.

## **NOTA 9**

### **52111 Tasas**

Asientos Manuales para contabilizar la ejecución financiera del Fideicomiso Registro Vehicular, según estados financieros recibidos al 31 de diciembre de 2020.

## **NOTA 10**

### **52121 Derechos**

Asientos manuales para contabilizar la ejecución financiera del Fideicomiso Marina Mercante, según estados financieros recibidos al 31 de diciembre de 2020.

## **NOTA 11**

### **53421 Comisiones**

Asiento manual aprobado por la Dirección General de Crédito Público para contabilizar comisiones por cobrar a la Empresa Nacional de Energía Eléctrica por servicio de deuda externa en concepto de comisiones del bono soberano 2017.

## **NOTA 12**

### **54111 Intereses por Préstamos**

Asientos manuales para Contabilizar el devengado de ingresos en concepto de intereses que la Empresa Nacional de Energía Eléctrica adeuda a la Administración Central por la colocación del Bono Soberano en la Gestión 2017 y la ejecución financiera de los fideicomisos: crédito agrícola, convenio para la administración de línea de crédito para bananeros independientes, administración e inversión para el programa nacional para la reactivación del sector agroalimentario de Honduras, etc.

## **NOTA 13**

### **54121 Intereses por Depósitos**

Asientos manuales aprobados para registrar ejecución financiera del Fideicomiso Crédito Agrícola.

## **NOTA 14**

### **54131 Intereses por Títulos y Valores**

Asientos manuales aprobados para registrar: intereses devengados generados en la colocación de bonos mediante subasta pública y ejecución financiera de los fideicomisos.

#### **NOTA 15**

##### **55111 Donaciones Corrientes de la Administración Central**

Asientos manuales registrados para contabilizar donaciones de bienes de uso recibidas de parte de la Tasa de Seguridad Poblacional.

#### **NOTA 16**

##### **55221 Donaciones de Capital de Organismos Internacionales**

Asientos manuales registrados para contabilizar donaciones de bienes de uso recibidas de la Unión Europea y contabilización de donaciones ejecutadas por el Proyecto EUROSAN-Occidente.

#### **NOTA 17**

##### **55231 Donaciones de Capital del Sector Privado**

Asientos manuales aprobados por el Instituto Hondureño de Transporte Terrestre, para registrar donación recibida del Fideicomiso Inversiones y Asignaciones (FINA).

#### **NOTA 18**

##### **55311 Transferencias de la Administración Central**

Asientos manuales, aprobados por la Dirección General de Crédito Público, para registrar ingresos por depósitos de Alivio MDRI efectuado por el Banco Hondureño para la Producción y la Vivienda; asientos manuales aprobados para registrar ejecución financiera de los fideicomisos: Contrato de Administración de Garantía Soberana y Fiduciaria Otorgada por el Gobierno de Honduras y Comisión Nacional de Vivienda y Asentamientos Humanos.

#### **NOTA 19**

##### **55312 Transferencias Corrientes de las Instituciones Descentralizadas**

Asientos manuales, aprobados por la Dirección General de Crédito Público, para registrar ingresos por depósitos de Alivio MDRI efectuado por el Banco Hondureño para la Producción y la Vivienda.

## **NOTA 20**

### **55331 Transferencias Corrientes del Sector Privado**

Asiento manual registrado para contabilizar ejecución financiera del Fideicomiso Temporal para la Administración del Fondo de Protección y Seguridad Poblacional.

## **NOTA 21**

### **55412 Transferencias de Capital de las Instituciones Descentralizadas**

Asientos manuales registrados para contabilizar bienes de uso recibidos de Instituciones Descentralizadas.

## **NOTA 22**

### **55421 Transferencias de Capital de Organismos Internacionales**

Asiento manual registrado para contabilizar reclasificación de auxiliares contables.

## **NOTA 23**

### **56112 Ganancias en Venta de Títulos y Valores**

Asientos manuales aprobado por la Dirección General de Crédito Público, para contabilizar prima recibida en la colocación de Bonos mediante subasta pública.

## **NOTA 24**

### **56114 Ganancias en Diferencias de Cambio**

Asientos manuales para la contabilización de la fluctuación cambiaria generada por la revaluación de las cuentas bancarias y las colocaciones de bonos y préstamos contratados en moneda extranjera.

## **NOTA 25**

### **56123 Otros Ingresos**

Asientos automáticos para contabilizar documentos de ejecución de ingresos (F-02) de tipo Operación Contable y asientos manuales para contabilizar ejecución financiera de los Fideicomisos.

## **NOTA 26**

### **57131 Ingresos Por Proyectos Concesionados**

Asientos manuales para registrar el reconocimiento de los Ingresos diferidos de la gestión 2020, de los contratos de Concesión: Diseño, Construcción, Administración, Financiamiento, Mantenimiento y Transferencia de las Obras de Infraestructura y Mejoramiento de la Red Vial de San Pedro Sula (Siglo XXI); Construcción y Mantenimiento de la Carretera Tramo Goascorán Villa de San Antonio y Tegucigalpa San Pedro Sula Cortés (Corredor Logístico); Contrato de Concesión a Interairport S.A. y Contrato de Concesión para el Diseño, Construcción, Financiamiento, Operación y Manteamiento del Aeropuerto Internacional de Palmerola.

## **NOTA 27**

### **11411 Fondos en Fideicomiso**

Asientos automáticos para contabilización de documentos de ejecución del gasto (F-01) de operación contable, registrados con base en el procedimiento para la ejecución de fideicomisos, asientos automáticos para contabilizar documentos de modificación a la ejecución de gastos (F-07) de tipo reversión, y asientos manuales para contabilizar ejecución financiera de los fideicomisos.

## **NOTA 28**

### **11412 Fideicomiso de Seguridad Poblacional**

Asiento manual registrado para contabilizar ejecución financiera del Fideicomiso Temporal para la Administración del Fondo de Protección y Seguridad Poblacional.

## **NOTA 29**

### **11512 Materiales y Suministros**

Asientos manuales para contabilizar el consumo de materiales y ajustes a operaciones de ejercicios anteriores, y asientos automáticos para contabilización de documentos de modificación a la ejecución del gasto (F-07).

## **NOTA 30**

### **11513 Medicamentos**

Asientos automáticos para contabilización de documentos de modificación a la ejecución del gasto (F-07) registrados para corregir la libreta pagadora.

## **NOTA 31**

### **12155 Préstamos a Empresas Públicas Financieras de Largo Plazo**

Asientos manuales aprobados por la Dirección General de Crédito Público, para reclasificar auxiliares contables.

## **NOTA 32**

### **12156 Préstamos a Empresas Públicas No Financieras de Largo Plazo**

Asientos automáticos para contabilización de documentos de modificación a la ejecución del gasto (F-07) generados por diferencial cambiario.

## **NOTA 33**

### **12311 Tierras y Terrenos**

Asientos automáticos para contabilización de documentos de modificación a la ejecución del gasto (F-07) registrados por diferencias en tipo de cambio y asientos manuales para contabilizar reclasificación de auxiliares contables.

## **NOTA 34**

### **12411 Equipos de Oficina**

Asientos manuales para contabilizar equipos de oficina adquiridos en gestiones anteriores y reclasificaciones de cuentas contables.

## **NOTA 35**

### **12421 Equipos Médicos y Sanitarios**

Asientos manuales para contabilizar equipos de oficina adquiridos en gestiones anteriores y reclasificaciones de cuentas contables.



**NOTA 36**

**12431 Equipos Educativos y Recreativos**

Asientos manuales para contabilizar equipos de oficina adquiridos en gestiones anteriores y reclasificaciones de cuentas contables.

**NOTA 37**

**12441 Equipo de Transporte**

Asiento manual aprobado por la secretaría de Defensa, para registrar un vehículo donado por la Asociación de Esposas de Oficiales de las Fuerzas Armadas de Honduras.

**NOTA 38**

**12451 Equipos de Producción**

Asientos manuales para registrar reclasificación de cuentas contables y registro de equipo adquirido en gestiones anteriores.

**NOTA 39**

**12461 Equipos de Comunicaciones**

Asientos manuales para registrar: reclasificación de cuentas contables, registro de equipo adquirido en gestiones anteriores.

**NOTA 40**

**12471 Equipos de Informática**

Asientos manuales para registrar: reclasificación de cuentas contables, registro de equipo adquirido en gestiones anteriores.

**NOTA 41**

**12481 Equipo de Seguridad**

Asientos manuales para registrar: reclasificación de cuentas contables, registro de equipo adquirido en gestiones anteriores.

**NOTA 42**

**12491 Equipo de Uso Militar no Bélico**

Asiento manual para registrar equipo adquirido en gestiones anteriores.

**NOTA 43**

**12611 Equipo de Hogar/ Alojamiento**

Asientos manuales para registrar: descargo definitivo de bienes y registro de equipo adquirido en gestiones anteriores.

**NOTA 44**

**12621 Libros, Revistas y Otros Coleccionables**

Asientos manuales para registrar: descargo definitivo de bienes y registro de equipo adquirido en gestiones anteriores y contabilización de ejecución financiera de Fideicomisos.

**NOTA 45**

**12651 Herramientas Mayores**

Asiento manual para registrar reclasificaciones de cuentas contables y que la ejecución del objeto de gasto que está relacionado a inversión real, se contabilizó en la cuenta contable de Construcciones y Mejoras.

**NOTA 46**

**12661 Equipo para Laboratorio No Médico**

Asiento manual para registrar reclasificaciones de cuentas contables.

**NOTA 47**

**12811 Construcciones y Mejoras en Bienes de Dominio Privado**

Ejecución de los objetos de gasto que está relacionado a gasto corriente, y se contabilizan en la cuenta contable de gasto correspondiente y asiento manual para corregir operaciones de ejercicios anteriores.

#### **NOTA 48**

##### **12821 Construcciones y Mejoras de Bienes de Dominio Público**

Ejecución de los objetos de gasto que está relacionado a gasto corriente, y se contabilizan en la cuenta contable de gasto correspondiente y asiento manual para corregir operaciones de ejercicios anteriores.

#### **NOTA 49**

##### **12911 Activos Intangibles**

Asientos manuales para registrar: gastos ejecutados por el proyecto EUROSAN Occidente según convenio DCI/ALA/ 2014/026-226 correspondiente al año 2019 y reclasificaciones de cuentas contables.

#### **NOTA 50**

##### **22211 Títulos y Valores de Deuda Pública Interna de Largo Plazo**

Asientos manuales aprobados por la Dirección General de Crédito Público para contabilizar descuentos e intereses devengados generados en Colocación de Bonos mediante Subasta Pública.

#### **NOTA 51**

##### **22221 Préstamos Internos del Sector Privado de Largo Plazo**

Asientos manuales aprobados para contabilizar: reclasificaciones de cuentas contables y ejecución financiera de Fideicomisos.

#### **NOTA 52**

##### **22231 Préstamos Internos de la Administración Central de Largo Plazo**

Asiento manual aprobado para contabilizar fluctuación cambiaria del Préstamo EXIMBAN CHINA.

#### **NOTA 53**

##### **22242 Préstamos del Sector Externo de Largo Plazo**

Asientos manuales para registrar: fluctuación cambiaria, reclasificación de auxiliar contable; y asientos automáticos por contabilización de documentos de modificación a la ejecución

de gastos (F-07) y documentos de ejecución del ingreso (F-02) de tipo reversión y/o corrección.

#### **NOTA 54**

##### **22611 Alivios Externos**

Asiento automático por contabilización de documento de modificación a la ejecución del gasto (F-07) y asientos manuales para contabilizar fluctuación cambiaria.

#### **NOTA 55**

##### **61111 Sueldos y Salarios**

Asientos por contabilización de documento de modificación a la ejecución del gasto (F-07) y asientos manuales para contabilizar la ejecución financiera de los fideicomisos.

#### **NOTA 56**

##### **61112 Contribuciones Patronales**

Asientos automáticos por contabilización de documentos de modificación a la ejecución de gastos (F-07) y asientos manuales para contabilizar la ejecución financiera de los fideicomisos.

#### **NOTA 57**

##### **61113 Prestaciones Sociales**

Asientos manuales para contabilizar la ejecución financiera del Fideicomiso Registro Vehicular.

#### **NOTA 58**

##### **61115 Gastos de Representación**

Asientos manuales para contabilizar la ejecución financiera del Fideicomiso Registro Vehicular.

#### **NOTA 59**

##### **61211 Servicios Básicos**

Asientos automáticos por contabilización de documentos de modificación a la ejecución de gastos (F-07).

## **NOTA 60**

### **61221 Alquileres y Derechos**

Asientos automáticos por contabilización de documentos de modificación a la ejecución de gastos (F-07) y que la ejecución del objeto de gasto que está relacionado a inversión real, se contabilizó en la cuenta contable de Construcciones y Mejoras.

## **NOTA 61**

### **61231 Mantenimiento y Reparación de Bienes**

Asientos automáticos por contabilización de documentos de modificación a la ejecución de gastos (F-07) y que la ejecución del objeto de gasto que está relacionado a inversión real, se contabilizó en la cuenta contable de Construcciones y Mejoras.

## **NOTA 62**

### **61241 Mantenimiento y Reparación de Maquinaria y Equipo**

La ejecución del objeto de gasto que está relacionado a inversión real, se contabilizó en la cuenta contable de Construcciones y Mejoras.

## **NOTA 63**

### **61251 Servicios Técnicos y Profesionales**

Asientos automáticos por contabilización de documentos de modificación a la ejecución de gastos (F-07). Así mismo, que la ejecución del objeto de gasto que está relacionado a inversión real, se contabilizó en la cuenta contable de Construcciones y Mejoras.

## **NOTA 64**

### **61261 Servicios Comerciales y Financieros**

Asientos manuales aprobados por las Instituciones de la Administración Central, para registrar débitos de ajuste por comisiones bancarias generadas en la compra de divisas.

## **NOTA 65**

### **61271 Pasajes, Viáticos y otros Gastos de Viaje**

La ejecución del objeto de gasto que está relacionado a inversión real, se contabilizó en la cuenta contable de Construcciones y Mejoras.

## **NOTA 66**

### **61281 Impuestos**

Asientos manuales para registrar la ejecución financiera de los fideicomisos: Marina Mercante y Crédito Agrícola.

## **NOTA 67**

### **61282 Derechos y Tasas**

La ejecución del objeto de gasto que está relacionado a inversión real, se contabilizó en la cuenta contable de Construcciones y Mejoras.

## **NOTA 68**

### **61285 Gastos Judiciales**

Asientos manuales para registrar la ejecución financiera del Fideicomiso Registro Vehicular.

## **NOTA 69**

### **61291 Otros Servicios no Personales**

Asientos manuales para registrar ejecución financiera de los fideicomisos. Así mismo, que la ejecución del objeto de gasto que está relacionado a inversión real, se contabilizó en la cuenta contable de Construcciones y Mejoras.

## **NOTA 70**

### **61311 Productos Alimenticios, Agropecuarios y Forestales**

Asiento manual para registrar el consumo de materiales, de acuerdo con el procedimiento aprobado. Así mismo, que la ejecución del objeto de gasto que está relacionado a inversión real, se contabilizó en la cuenta contable de Construcciones y Mejoras.

## **NOTA 71**

### **61312 Textiles y Vestuarios**

Asientos manuales para registrar el consumo de materiales, de acuerdo con el procedimiento aprobado.

**NOTA 72**

**61313 Productos de Papel, Cartón e Impresos**

Asientos manuales para registrar el consumo de materiales, de acuerdo con el procedimiento aprobado.

**NOTA 73**

**61314 Productos de Cuero y Caucho**

Asientos manuales para registrar el consumo de materiales, de acuerdo con el procedimiento aprobado.

**NOTA 74**

**61315 Productos Químicos**

Asientos manuales para registrar el consumo de materiales, de acuerdo con el procedimiento aprobado.

**NOTA 75**

**61316 Productos Farmacéuticos y Medicinales**

Asientos manuales para registrar el consumo de materiales, de acuerdo con el procedimiento aprobado.

**NOTA 76**

**61317 Productos Metálicos**

Asientos manuales para registrar el consumo de materiales, de acuerdo con el procedimiento aprobado.

**NOTA 77**

**61318 Productos Minerales no Metálicos**

Asientos manuales para registrar el consumo de materiales, de acuerdo con el procedimiento aprobado.

**NOTA 78**

**61321 Elementos de Limpieza y Aseo Personal**

Asientos manuales para registrar el consumo de materiales, de acuerdo con el procedimiento aprobado.

**NOTA 79**

**61322 Útiles de Escritorio, Oficina y Enseñanza**

Asientos manuales para registrar el consumo de materiales, de acuerdo con el procedimiento aprobado.

**NOTA 80**

**61323 Útiles y Materiales Eléctricos**

Asientos manuales para registrar el consumo de materiales, de acuerdo con el procedimiento aprobado.

**NOTA 81**

**61324 Utensilios de Cocina y Comedor**

Asientos manuales para registrar el consumo de materiales, de acuerdo con el procedimiento aprobado.

**NOTA 82**

**61325 Instrumental, Materiales y Suministros Médicos**

Asientos manuales para registrar el consumo de materiales, de acuerdo con el procedimiento aprobado.

**NOTA 83**

**61326 Repuestos y Accesorios**

Asientos manuales para registrar el consumo de materiales, de acuerdo con el procedimiento aprobado.



#### **NOTA 84**

##### **61328 Útiles Deportivos, Recreativos y de Rescate**

Asientos manuales para registrar el consumo de materiales, de acuerdo con el procedimiento aprobado.

#### **NOTA 85**

##### **61329 Material de Guerra y Seguridad**

Asientos manuales para registrar el consumo de materiales, de acuerdo con el procedimiento aprobado.

#### **NOTA 86**

##### **61524 Gasto por Depreciación Equipos de Transporte**

Asientos manuales para contabilizar gastos de depreciación de vehículos correspondientes al Fideicomiso de Administración e Inversión para el Programa Nacional para la Reactivación del Sector Agroalimenticio de Honduras (FIRSA).

#### **NOTA 87**

##### **61671 Deterioro de Inversiones de Fideicomisos**

Asientos manuales para contabilizar deterioro de los Fideicomisos: Contrato de Administración de Garantía Soberana y Fiduciaria Otorgada por el Gobierno de Honduras, Fondo de Garantía Complementaria del Programa de Acceso a la Tierra y en el Proyecto de Competitividad, y Administración e Inversión para el Programa Nacional para la Reactivación del Sector Agroalimentario de Honduras.

#### **NOTA 88**

##### **61715 Perdidas en Diferencias de Cambio**

Asientos manuales para la contabilización de la fluctuación cambiaria generada por la revaluación de las cuentas bancarias y las colocaciones de bonos y préstamos contratados en moneda extranjera.

## **NOTA 89**

### **61911 Baja de Activos Fijos**

Asientos manuales para registrar la pérdida por baja de bienes, por descargo definitivo según actas de destrucción emitidas por la Dirección Nacional de Bienes del Estado.

## **NOTA 90**

### **62121 Perdidas en Venta de Títulos y valores**

Asiento manual para registrar pérdida en la colocación de bonos mediante subasta pública.

## **NOTA 91**

### **62211 Intereses de Préstamos del Sector Privado de Corto Plazo**

Asiento manual para registrar ejecución financiera del Fideicomiso Temporal para la Administración del Fondo de Protección y Seguridad Poblacional.

## **NOTA 92**

### **64118 Donaciones Corrientes a Gobiernos Locales**

Asientos manuales para contabilizar ejecución de gastos del Proyecto EUROSAN-Occidente.

## **NOTA 93**

### **64123 Donaciones Corrientes a Gobiernos Externos**

Asiento manual para contabilizar ejecución financiera del Fideicomiso Registro Vehicular.

## **NOTA 94**

### **64312 Transferencias Corrientes a Instituciones Descentralizadas**

Asiento manual para registrar la transferencia a los programas prioritarios de la Universidad Pedagógica Nacional Francisco Morazán, para dar cumplimiento al Fideicomiso del Fondo de Inversión en Telecomunicaciones y Tecnologías de la Información (FITT).

#### **NOTA 95**

##### **64321 Transferencias a Organismos Internacionales**

Asientos manuales para contabilizar ejecución de gastos del Proyecto EUROSAN-Occidente.

#### **NOTA 96**

##### **64333 Transferencias Corrientes para Prestaciones de Asistencia Social**

Asiento manual aprobado para contabilizar la ejecución financiera del fideicomiso de administración e inversión para el programa nacional para la reactivación del sector agroalimentario de honduras (FIRSA).

#### **NOTA 97**

##### **64411 Transferencias de Capital a la Administración Central**

Asiento manual para registrar ejecución financiera del Fideicomiso Temporal para la Administración del Fondo de Protección y Seguridad Poblacional.

#### **NOTA 98**

##### **64412 Transferencias de Capital a Instituciones Descentralizadas**

Asientos manuales para registrar diferencial cambiario generado por la regularización de Transferencias Bancarias TEC de Proyectos ejecutados por Instituciones Descentralizadas.

#### **NOTA 99**

##### **64416 Transferencias de Capital a Empresas Públicas No Financieras**

Asiento manual para registrar complemento de regularización de Transferencias Bancarias TEC de Proyectos ejecutados por Empresas Públicas No Financieras.

#### **NOTA 100**

##### **64418 Transferencias de Capital a Gobiernos Locales**

Asientos manuales para registrar transferencias de bienes y que la ejecución del objeto de gasto que está relacionado a inversión real, se contabilizó en la cuenta contable de Construcciones y Mejoras.

**NOTA 101**

**64431 Transferencias de Capital para Prestaciones de la Seguridad Social**

La ejecución del objeto de gasto que está relacionado a inversión real, se contabilizó en la cuenta contable de Construcciones y Mejoras.

**NOTA 102**

**64433 Transferencias de Capital para Prestaciones de Asistencia Social**

Asiento manual para registrar ejecución de gastos del Proyecto EUROSAN-Occidente y que LA ejecución del objeto de gasto que está relacionado a inversión real, se contabilizó en la cuenta contable de Construcciones y Mejoras.

**NOTA 103**

**64434 Otras Transferencias de Capital**



Asiento manual para registrar ejecución financiera del Fideicomiso Temporal para la Administración del Fondo de Protección y Seguridad Poblacional.

**NOTA 104**

**64521 Subsidios Corrientes al Sector Privado**

Asiento manual para registrar la ejecución financiera del Fideicomiso Comisión Nacional de Vivienda y Asentamientos Humanos.

**TEGUCIGALPA M.D.C. 15 DE MARZO DE 2021**



**FIRMA:** \_\_\_\_\_

**NOMBRE:**

**CONTADOR GENERAL DE LA REPÚBLICA**

# **CAPÍTULO IV**

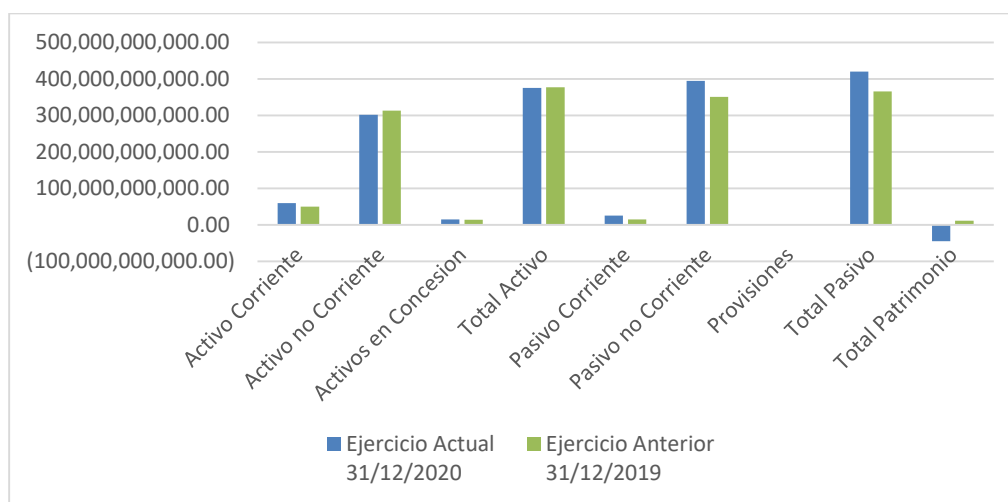
## **ANÁLISIS A LOS ESTADOS FINANCIEROS**

## ANÁLISIS A LOS ESTADOS FINANCIEROS DE LA ADMINISTRACIÓN CENTRAL

**AL 31 DE DICIEMBRE DE 2020-2019**

República de Honduras  
 Administración Central  
 Estado de Situación Financiera  
 Al 31 de diciembre de 2020- 2019

Cuenta Contable	Ejercicio Actual 31/12/2020	Ejercicio Anterior 31/12/2019	Variación
Activo Corriente	59,043,732,395.13	49,387,535,025.40	9,656,197,369.73
Activo no Corriente	301,746,503,529.45	313,375,450,515.59	-11,628,946,986.14
Activos en Concesión	14,805,567,426.71	14,211,174,897.29	594,392,529.42
<b>Total Activo</b>	<b>375,595,803,351.29</b>	<b>376,974,160,438.28</b>	<b>-1,378,357,086.99</b>
Pasivo Corriente	25,178,139,361.45	15,067,538,455.82	10,110,600,905.63
Pasivo no Corriente	394,693,848,422.24	350,903,085,004.29	43,790,763,417.95
Provisiones	301,946,675.96	232,320,170.66	69,626,505.30
<b>Total Pasivo</b>	<b>420,173,934,459.65</b>	<b>366,202,943,630.77</b>	<b>53,970,990,828.88</b>
<b>Total Patrimonio</b>	<b>-44,578,131,108.36</b>	<b>10,771,216,807.51</b>	<b>-55,349,347,915.87</b>
<b>Total Pasivo más Patrimonio</b>	<b>375,595,803,351.29</b>	<b>376,974,160,438.28</b>	<b>-1,378,357,086.99</b>

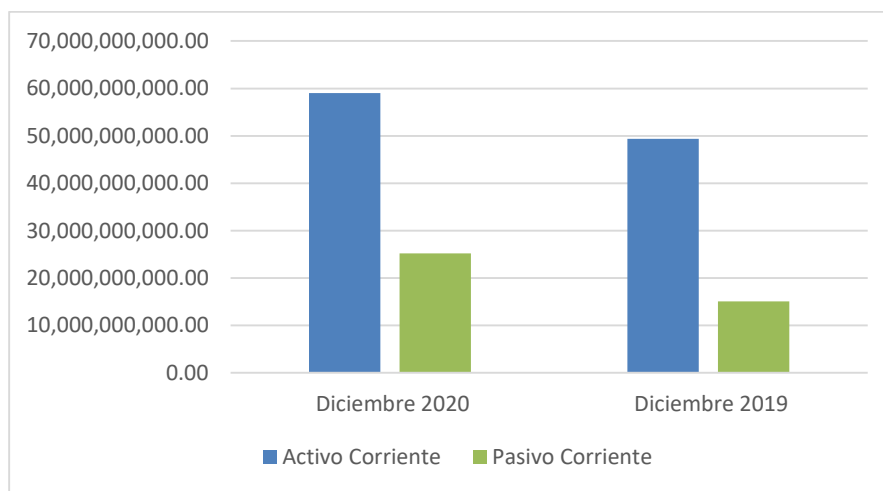


### Razón de Liquidez o Circulante

Esta razón financiera mide la habilidad de la Administración Central para satisfacer sus obligaciones a corto plazo, y es una de las más utilizadas.

La razón circulante se calcula dividiendo los activos circulantes entre los pasivos circulantes. Los activos circulantes normalmente incluyen efectivo, valores negociables, cuentas por cobrar e inventarios, los pasivos circulantes se forman de cuentas por pagar, pagarés a corto plazo, vencimientos circulantes de deudas a corto plazo y otros gastos acumulados. La razón circulante indica el grado en el cual los derechos de los acreedores a corto plazo se encuentran cubiertos por los activos que se espera que se conviertan en efectivo en un periodo más o menos igual al del vencimiento de las obligaciones.

Descripción	Diciembre 2020	Diciembre 2019
Activo Corriente	59,043,732,395.13	49,387,535,025.40
Pasivo Corriente	25,178,139,361.45	15,067,538,455.82
<b>Veces</b>	<b>2.35</b>	<b>3.28</b>



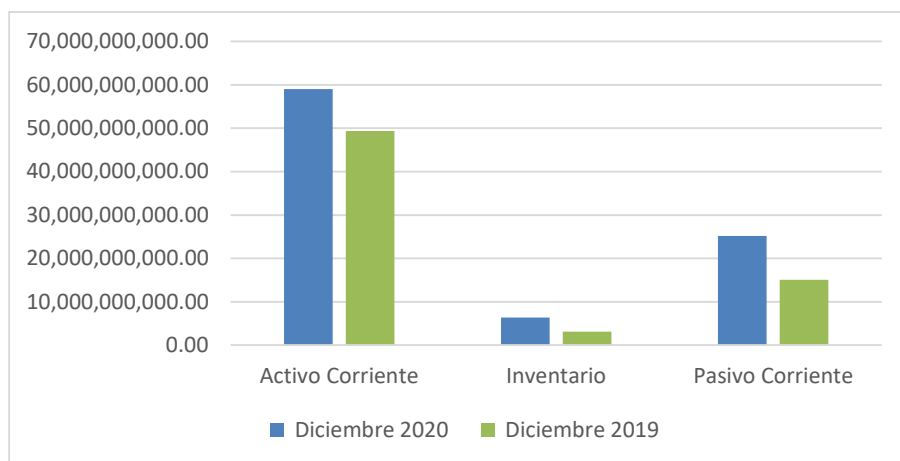
Al 31 de diciembre de 2020 la cobertura de los Activos Corrientes sobre los Pasivos Corrientes es de 2.35 veces, con relación al 31 de diciembre de 20019 que fue de 3.28 veces, existe una disminución de 0.93 de veces.

### Razón de Liquidez, Razón Rápida o Prueba Acida

Esta razón mide la habilidad de la Administración Central para liquidar sus obligaciones a corto plazo.

A diferencia de la razón anterior, ésta excluye los inventarios por ser considerada la parte menos líquida, para de igual forma medir la capacidad de pago de obligaciones a corto plazo.

Descripción	Diciembre 2020	Diciembre 2019
Activo Corriente	59,043,732,395.13	49,387,535,025.40
Inventario	6,343,808,191.74	3,103,827,703.88
Pasivo Corriente	25,178,139,361.45	15,067,538,455.82
<b>Veces</b>	<b>2.09</b>	<b>3.07</b>



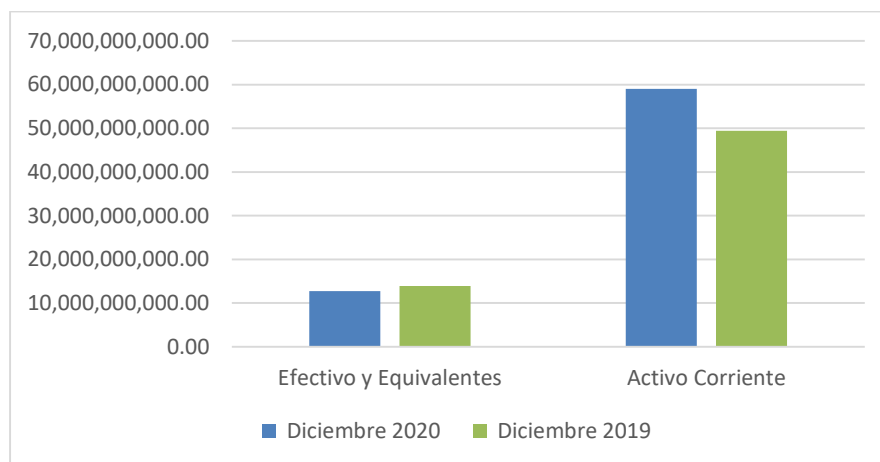
Al 31 de diciembre de 2020 los Activos Corrientes cubren en 2.09 veces a los Pasivos Corrientes, con relación al 31 de diciembre de 2019 que fue de 3.07, hay una disminución de 0.98 veces.

### Razón de Posición del Efectivo

Es otro índice que mide la liquidez y muestra la relación del efectivo propiamente dicho al activo corriente y proporciona la posición del efectivo.



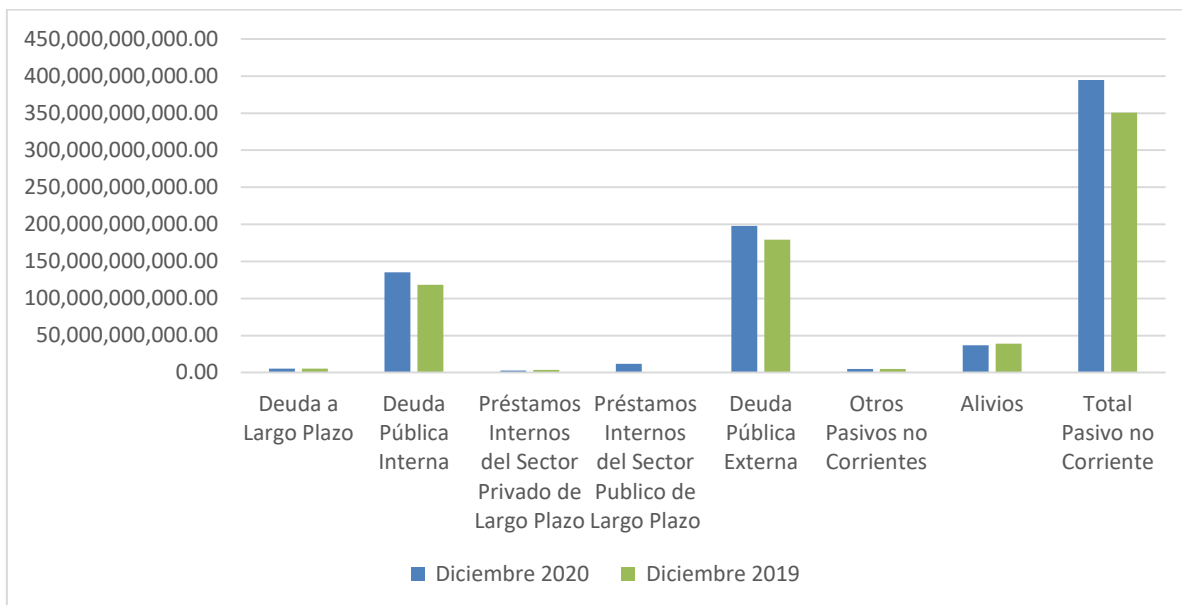
Descripción	Diciembre 2020	Diciembre 2019
Efectivo y Equivalentes	12,715,217,475.55	13,890,169,743.08
Activo Corriente	59,043,732,395.13	49,387,535,025.40
<b>Indicador</b>	<b>22%</b>	<b>28%</b>



Al 31 de diciembre de 2020 el efectivo representa el 22% del Activo Corriente, que con relación al 31 de diciembre de 2019 que fue de 28%, el indicador disminuyó en 6%.

### Comportamiento del Pasivo no Corriente

Descripción	Diciembre 2020	Diciembre 2019	Variación
Deuda a Largo Plazo	5,439,019,237.10	5,376,443,743.82	62,575,493.28
Deuda Pública Interna	135,238,791,576.99	118,491,830,125.39	16,746,961,451.60
Préstamos Internos del Sector Privado de Largo Plazo	2,729,140,604.98	3,820,338,961.02	-1,091,198,356.04
Préstamos Internos del Sector Público de Largo Plazo	11,699,388,105.29	172,445,000.00	11,526,943,105.29
Deuda Pública Externa	197,888,101,817.31	179,193,703,859.07	18,694,397,958.24
Otros Pasivos no Corrientes	5,028,431,840.59	4,897,164,565.49	131,267,275.10
Alivios	36,670,975,239.98	38,951,158,749.50	-2,280,183,509.52
<b>Total Pasivo no Corriente</b>	<b>394,693,848,422.24</b>	<b>350,903,085,004.29</b>	<b>43,790,763,417.95</b>



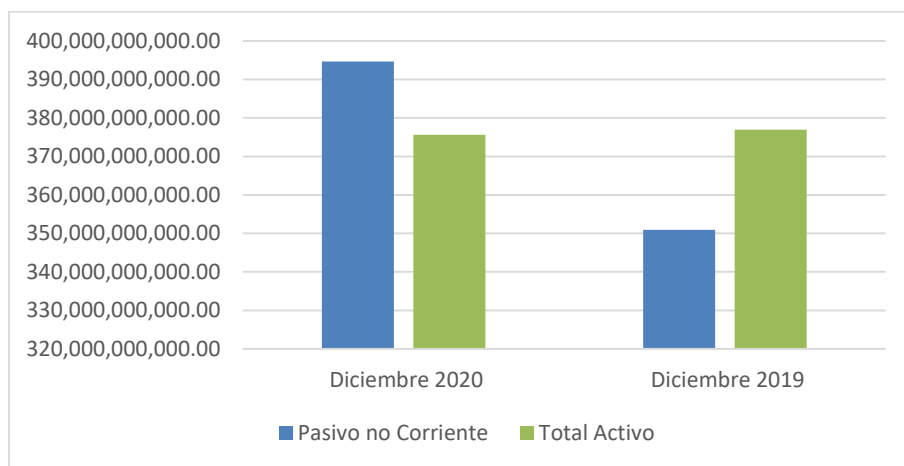
Al 31 de diciembre de 2020 el valor total del pasivo no corriente ascendió a L. 394,693,848,422.24 en comparación con el pasivo no corriente al 31 de diciembre de 2019 de L. 350,903,085,004.29 aumentó en L. 43,790,763,417.95

El comportamiento es causado por el aumento de la Deuda Pública Interna y Externa, que pasó de L. 297,685,533,984.46 a L. 333,126,893,394.30 aumentando en L. 35,441,359,409.84

### Razón de Deuda a Largo Plazo Sobre los Activos

Esta razón mide la relación porcentual entre el pasivo no corriente y los activos totales, indicando de qué forma se invierte el activo total de la Administración Central.

Descripción	Diciembre 2020	Diciembre 2019
Pasivo no Corriente	394,693,848,422.24	350,903,085,004.29
Total Activo	375,595,803,351.29	376,974,160,438.28
<b>Indicador</b>	<b>105%</b>	<b>93%</b>



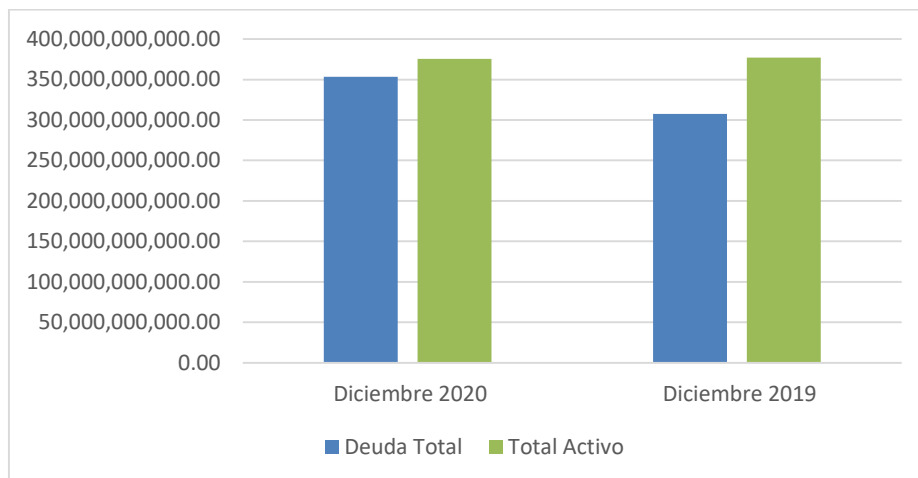
Al 31 de diciembre de 2020 el 100% del Activo no cubre el total del Pasivo no Corriente, teniéndose que cubrir con otro tipo de financiamiento, con relación al 31 de diciembre de 2019 que fue de 93%, el indicador aumento en 12%.

### Razón de Apalancamiento, Razón de Endeudamiento Público

La razón de Apalancamiento mide el grado en el cual la Administración Central ha sido financiada mediante deuda. Para aplicar esta razón financiera se toman en consideración los Activos del Estado de Situación Financiera de la Administración Central.

Representa el porcentaje de fondos de participación de los Organismos Financiadores (Deuda Publica) ya sea en el corto o largo plazo, en los activos Indica qué porcentaje de los activos totales ha sido financiados con recursos de terceros (endeudamiento).

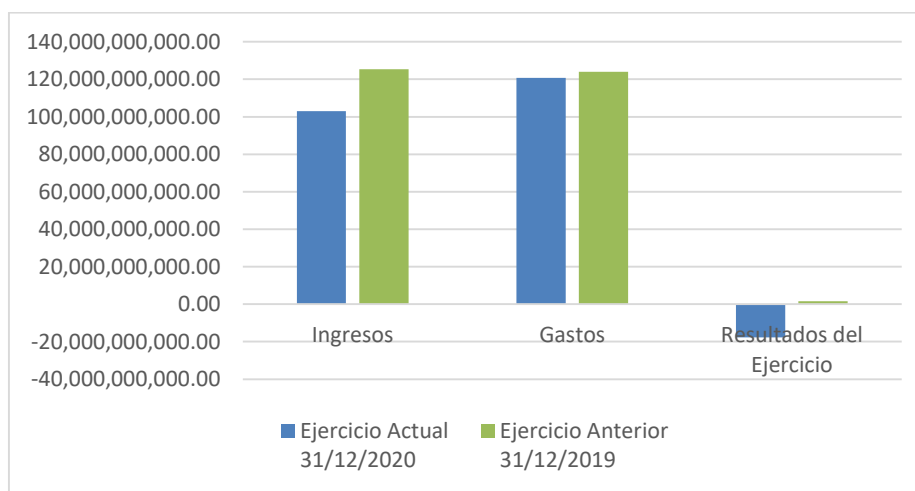
Descripción	Diciembre 2020	Diciembre 2019
Deuda Total	353,443,745,085.44	307,499,082,091.17
Total Activo	375,595,803,351.29	376,974,160,438.28
<b>Indicador</b>	<b>94%</b>	<b>82%</b>



Al 31 de diciembre de 2020 el 94% de los Activos fue financiado con endeudamiento público, con relación al 31 de diciembre de 2019 que fue de 82%, el indicador aumento en 12%.

**República de Honduras**  
**Administración Central**  
**Estado de Rendimiento Financiero**  
**Al 31 de diciembre de 2020- 2019**

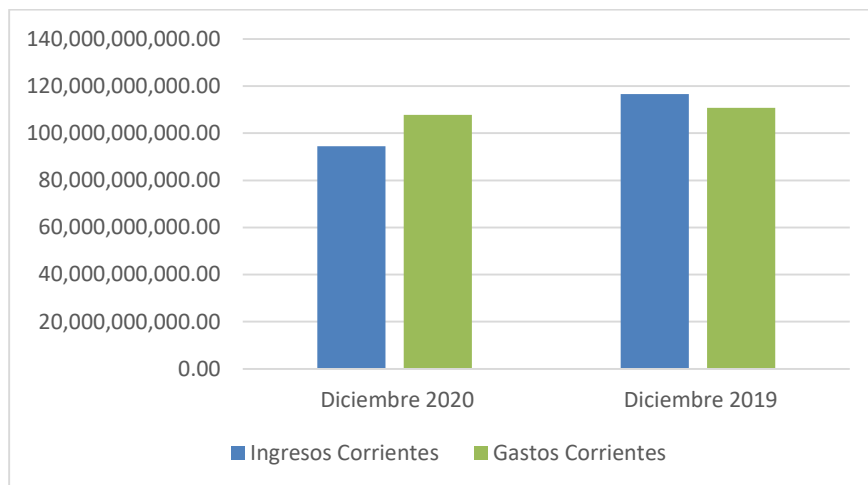
Cuenta Contable	Ejercicio Actual 31/12/2020	Ejercicio Anterior 31/12/2019	Variación
Ingresos	103,048,358,496.58	125,438,240,027.66	-22,389,881,531.08
Gastos	120,835,096,850.56	123,939,429,268.41	-3,104,332,417.85
<b>Resultados del Ejercicio</b>	<b>-17,786,738,353.98</b>	<b>1,498,810,759.25</b>	<b>-19,285,549,113.23</b>



### Financiación del Gasto

Este indicador relaciona los ingresos corrientes con los gastos corrientes e informa en qué medida los gastos se financiaron con ingresos corrientes o con deuda.

Descripción	Diciembre 2020	Diciembre 2019
Ingresos Corrientes	94,516,044,116.24	116,706,026,479.36
Gastos Corrientes	107,853,000,817.98	110,778,947,720.76
<b>Indicador</b>	<b>114.11%</b>	<b>94.92%</b>

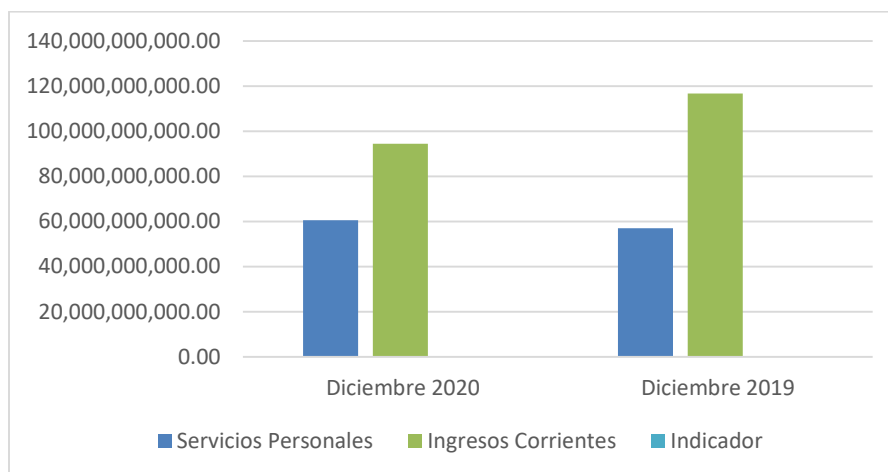


Del 01 de enero al 31 de diciembre de 2020 el 100% de los Ingresos Corrientes no cubre la totalidad de los Gastos Corrientes, teniéndose que cubrir con otro tipo de ingreso, con relación al porcentaje que se cubrió de los ingresos del 01 de enero al 31 de diciembre de 2019 que fue de 94.92%, el indicador aumento en 19.19%.

### Financiamiento del Gasto de Personal con relación al Ingreso Corriente Neto

Este indicador relaciona los ingresos corrientes con los gastos totales de personal, e informa en qué medida los gastos se financiaron con ingresos corrientes.

Descripción	Diciembre 2020	Diciembre 2019
Servicios Personales	60,506,516,699.47	57,067,357,999.58
Ingresos Corrientes	94,516,044,116.24	116,706,026,479.36
<b>Indicador</b>	<b>64.02%</b>	<b>48.90%</b>

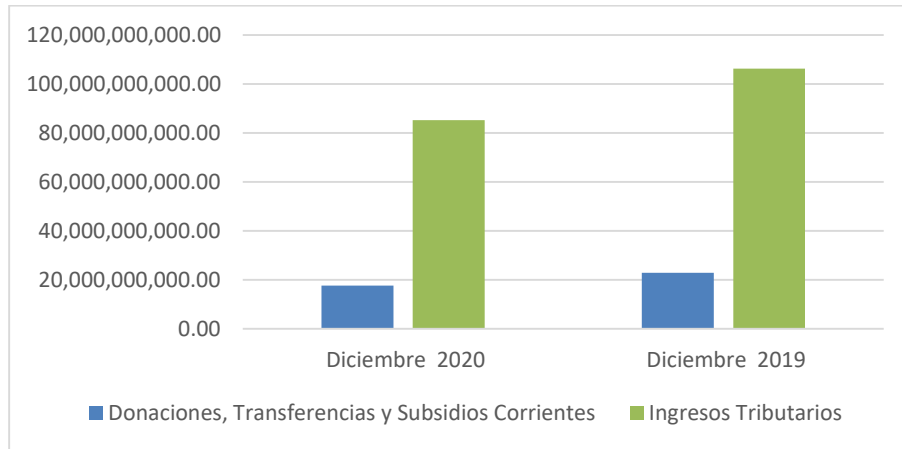


Del 01 de enero al 31 de diciembre de 2020 el 100% de los Ingresos Corrientes cubre el 64.02% de los Gastos de personal, con relación al porcentaje que se cubrió de los ingresos del 01 de enero al 31 de diciembre de 2019 que fue de 48.90% el indicador aumento en un 15.12%.

### Redistribución del Gasto

El indicador de redistribución del gasto relaciona las Donaciones, Transferencias y Subsidios Corrientes con los Ingresos Tributarios e informa en qué medida los impuestos pagados por los contribuyentes se destinan a satisfacer las necesidades públicas, sin que exista una contraprestación de bienes, servicios o derechos a favor de quien transfiere los recursos.

Descripción	Diciembre 2020	Diciembre 2019
Donaciones, Transferencias y Subsidios Corrientes	17,677,933,960.02	22,895,626,269.82
Ingresos Tributarios	85,215,014,349.20	106,231,359,386.61
<b>Indicador</b>	<b>20.75%</b>	<b>21.55%</b>



Del 01 de enero al 31 de diciembre de 2020 de los Ingresos Tributarios, el 20.75% se destinaron a Donaciones, Transferencias y Subsidio, con relación al porcentaje que se destinó de los ingresos del 01 de enero al 31 de diciembre de 2019 que fue de 21.55%, el indicador disminuyo en un 0.80%.



# **CAPÍTULO V**

## **INFORMACIÓN FINANCIERA**

### **POR SEGMENTOS**

## INTRODUCCIÓN A LA INFORMACIÓN FINANCIERA POR SEGMENTOS

El objetivo de la información financiera por segmentos es revelar la información estratégica que ayude a los usuarios de los Estados Financieros a entender el rendimiento de la Inversión Pública e identificar los recursos asignados para sostener las diferentes actividades, permitiendo fortalecer la transparencia en la presentación de la información financiera en el cumplimiento de rendición de cuentas y toma de decisiones.

**Segmento:** Es una actividad o grupo de actividades de la Entidad, que son identificables y para las cuales es apropiado presentar información financiera separada con el fin de evaluar el rendimiento pasado de la entidad en la consecución de sus objetivos, y para tomar decisiones respecto a la futura asignación de recursos.

A continuación se detalle la clasificación por finalidad y función de la Administración Central:

1. Servicios Públicos Generales
2. Defensa y Seguridad
3. Asuntos Económicos
4. Protección del Medio Ambiente
5. Vivienda y Servicios Comunitarios
6. Servicios de Salud
7. Educación, Investigación, Cultura y Actividades Recreativas
8. Protección Social
9. Deuda Pública



Secretaría de Finanzas

REPÚBLICA DE HONDURAS  
ADMINISTRACIÓN CENTRAL  
INFORMACIÓN FINANCIERA POR SEGMENTOS  
DEL 01 DE ENERO AL 31 DE DICIEMBRE DE 2020



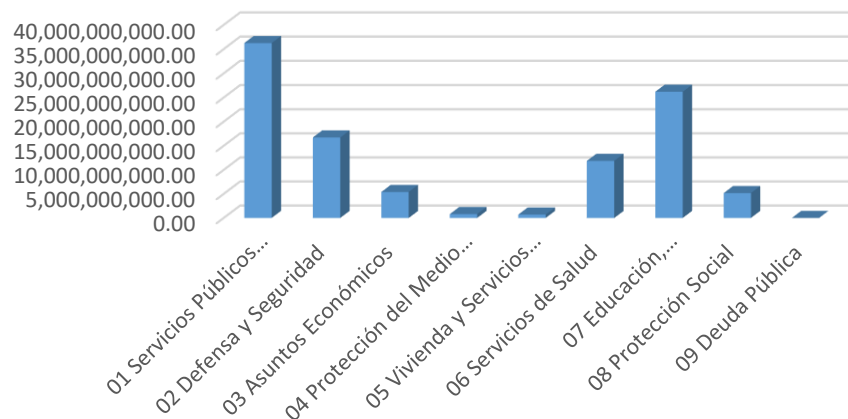
(Valores en Lempiras)

Descripción	01 Servicios Públicos Generales	02 Defensa y Seguridad	03 Asuntos Económicos	04 Protección del Medio Ambiente	05 Vivienda y Servicios Comunitarios	06 Servicios de Salud	07 Educación, Investigación, Cultura y Actividades Recreativas	08 Protección Social	09 Deuda Pública	Totales
<b>Ingresos</b>										
Ingresos Tributarios	29,968,925,509.59	13,819,026,677.00	4,460,693,233.59	669,107,588.26	582,821,391.71	9,800,886,941.47	21,649,650,502.57	4,263,902,505.02	0.00	85,215,014,349.20
Ingresos no Tributarios	1,205,454,571.07	555,849,387.06	179,424,619.24	26,913,837.82	23,443,106.44	394,225,811.01	870,824,352.78	171,509,010.68	0.00	3,427,644,696.10
Ingresos de Operación	151,196,995.11	69,718,726.09	22,504,757.90	3,375,731.86	16,797,033.54	49,446,706.20	190,225,207.29	21,511,923.94	0.00	429,920,455.56
Ingresos de no Operación	863,710,656.55	398,267,218.50	128,558,105.30	19,283,819.64	16,970,033.54	282,463,598.91	623,947,423.26	122,886,555.64	0.00	2,455,914,409.34
Donaciones y Transferencias	2,070,232,304.04	954,608,647.14	308,141,552.41	46,221,481.77	40,260,891.98	677,038,379.24	1,495,542,635.56	294,547,387.24	0.00	5,886,593,279.37
Otros Ingresos	1,840,274,785.16	848,572,510.25	273,913,767.09	41,087,286.32	35,788,787.66	601,834,226.75	1,329,420,566.47	261,829,616.27	0.00	5,232,721,545.97
Ingresos de Inversión	140,867,733.73	64,965,781.27	20,967,309.84	3,145,113.41	2,739,528.60	46,068,676.42	101,763,314.85	20,042,302.90	0.00	400,549,761.04
<b>Total Ingresos</b>	<b>36,240,662,555.24</b>	<b>16,710,998,947.32</b>	<b>5,394,203,345.37</b>	<b>809,134,859.09</b>	<b>704,791,147.09</b>	<b>11,851,964,338.01</b>	<b>26,180,374,002.78</b>	<b>5,156,229,301.69</b>	<b>0.00</b>	<b>103,048,358,496.58</b>
<b>Gastos</b>										
Servicios Personales	4,973,495,402.70	11,695,153,040.94	1,262,902,455.92	596,623,970.35	403,252,015.95	7,478,364,435.70	24,979,104,386.81	1,730,117,516.97	0.00	53,119,013,225.35
Servicios no Personales	2,174,740,522.39	1,107,530,317.19	566,831,680.16	122,064,486.25	69,442,529.23	2,419,070,294.12	387,719,182.82	540,104,461.96	0.00	7,387,503,474.12
Materiales y Suministros	192,047,936.59	1,090,808,724.07	34,734,638.49	9,879,715.63	3,090,824.65	202,114,075.25	21,571,603.96	52,408,827.54	0.00	1,606,656,350.18
Gastos por Depreciación	66,247.50	0.00	0.00	0.00	0.00	0.00	0.00	0.00	0.00	66,247.50
Deterioro	0.00	0.00	0.00	0.00	13,168,959.18	0.00	0.00	0.00	0.00	13,168,959.18
Perdidas	1,480,439,221.63	0.00	1,480,439,221.63	0.00	0.00	0.00	0.00	0.00	0.00	2,960,878,443.26
Baja de Activos	0.00	0.00	0.00	0.00	0.00	0.00	6,397,421.91	0.00	0.00	6,397,421.91
Gastos Financieros de Corto Plazo	398,340,104.01	0.00	0.00	0.00	0.00	0.00	4,034,240.40	0.00	0.00	402,374,344.41
Donaciones, Transferencias y Subsidios	8,621,688,157.24	1,101,425,475.74	2,980,365,818.72	220,228,009.38	337,487,816.80	3,798,132,624.64	5,300,430,040.81	3,145,628,044.54	0.00	25,506,355,987.86
Gastos Financieros	20,369,157,713.51	0.00	0.00	0.00	0.00	0.00	0.00	0.00	0.00	20,369,157,713.51
Otros Gastos	4,286,063,691.37	4,600,495,758.00	0.00	0.00	0.00	0.00	0.00	576,965,233.91	0.00	9,463,524,683.28
<b>Total Gastos</b>	<b>42,496,008,996.95</b>	<b>19,595,413,315.94</b>	<b>6,325,273,814.92</b>	<b>948,796,181.61</b>	<b>826,442,145.81</b>	<b>13,887,681,433.71</b>	<b>30,699,256,876.71</b>	<b>6,046,224,084.92</b>	<b>0.00</b>	<b>120,835,096,850.56</b>
<b>Resultados del Ejercicio</b>	<b>-6,255,346,441.70</b>	<b>-2,884,414,368.61</b>	<b>-931,070,469.55</b>	<b>-139,661,322.52</b>	<b>-121,650,998.72</b>	<b>-2,045,717,095.71</b>	<b>-4,518,882,873.93</b>	<b>-889,994,783.23</b>	<b>0.00</b>	<b>-17,786,738,353.98</b>
<b>Activos</b>										
Activos Financieros	4,814,345,597.14	1,529,241,879.49	4,730,601,875.11	1,562,441,879.49	1,529,241,879.49	2,211,156,840.20	3,058,483,758.98	0.00	0.00	19,435,513,709.88
Inventarios	229,102,062.19	954,682,345.41	123,415,991.75	137,009,664.97	106,637,862.63	2,011,638,152.17	134,748,254.94	154,402,172.82	0.00	3,851,636,506.85
Inversiones Financieras no Corrientes	17,121,178,326.63	56,441,978.11	173,296,285.21	0.00	0.00	0.00	23,296,285.21	0.00	0.00	17,374,212,835.17
Propiedad Planta y Equipo	859,051,644.87	591,194,695.85	3,650,605,610.23	227,537,594.18	587,280,275.25	468,329,012.80	659,519,213.99	627,803,090.35	0.00	7,671,321,137.53
<b>Total Activos</b>	<b>23,023,677,630.82</b>	<b>3,131,560,898.86</b>	<b>8,677,919,742.30</b>	<b>1,926,989,138.64</b>	<b>2,223,160,017.37</b>	<b>4,691,124,005.16</b>	<b>3,876,047,493.12</b>	<b>782,205,263.17</b>	<b>0.00</b>	<b>48,332,684,189.43</b>
<b>Pasivos</b>										
Servicios Personales	125,283,751.02	1,074,152,301.70	37,376,772.63	6,068,059.55	2,446,508.72	385,252,520.75	2,902,619,091.40	41,111,868.68	0.00	4,574,310,874.45
Servicios no Personales	159,829,615.61	182,319,375.28	50,445,673.62	3,291,747.28	4,067,856.05	318,317,914.51	54,880,602.26	111,947,331.14	0.00	885,100,115.75
Materiales y Suministros	15,231,042.38	400,611,743.91	5,740,610.43	961,780.28	279,788.34	33,619,836.00	1,093,151.12	4,546,069.62	0.00	462,084,022.08
Inventarios	64,401,521.57	320,116,358.27	1,834,466.76	1,792,976.31	284,132.59	289,919,882.52	7,895,838.98	15,545,247.38	0.00	701,790,424.38
Propiedad Planta y Equipo	320,487,902.39	325,154,602.43	1,132,122,141.71	25,022,681.39	137,632,555.72	157,413,671.21	391,146.20	93,908,024.01	0.00	2,192,132,924.06
Donaciones, Transferencias y Subsidios	1,469,016,709.05	5,188,366.40	175,147,483.02	22,724,341.56	209,138,984.00	179,418,252.25	727,397,421.75	242,763,311.99	0.00	3,030,784,870.02
Inversiones Financieras no Corrientes	648,936,741.56	0.00	0.00	0.00	0.00	0.00	0.00	0.00	0.00	648,936,741.56
Activos Financieros	8,159,871.35	0.00	8,374,126.85	25,163,006.39	0.00	51,779,911.20	0.00	0.00	0.00	93,476,915.79
Otros Gastos	318,695,733.00	394,526,660.21	0.00	0.00	0.00	0.00	0.00	40,411,114.71	0.00	753,633,507.92
<b>Total Pasivos</b>	<b>3,130,042,887.93</b>	<b>2,702,069,408.20</b>	<b>1,411,041,275.02</b>	<b>85,024,792.76</b>	<b>353,849,825.42</b>	<b>1,415,721,988.44</b>	<b>3,694,277,250.71</b>	<b>550,232,967.53</b>	<b>0.00</b>	<b>13,342,260,396.01</b>

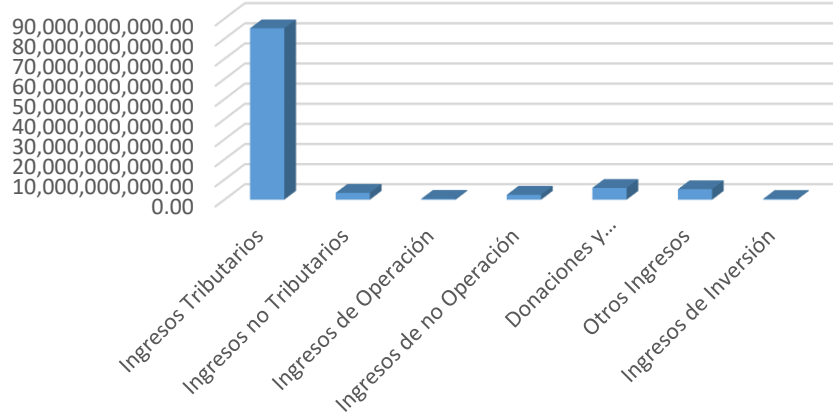
## ANÁLISIS DE LA INFORMACIÓN FINANCIERA POR SEGMENTOS

### DEL 01 DE ENERO AL 31 DE DICIEMBRE DE 2020

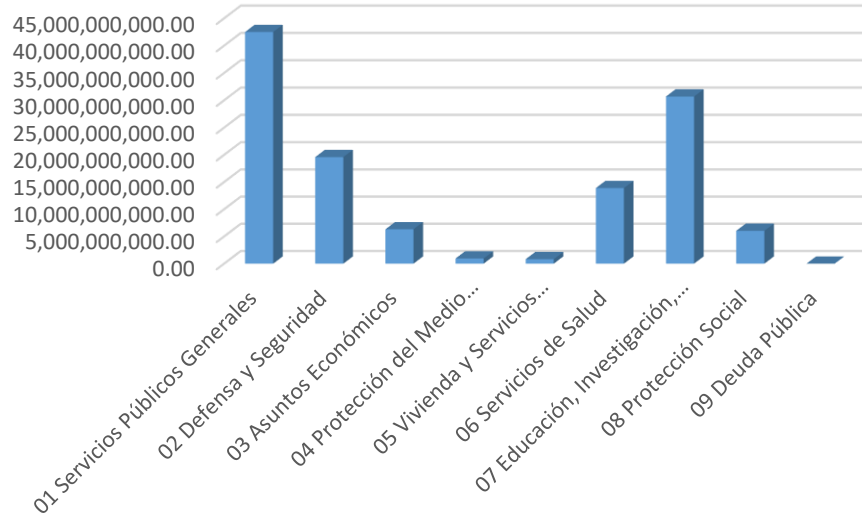
#### Total del Ingresos por Segmento



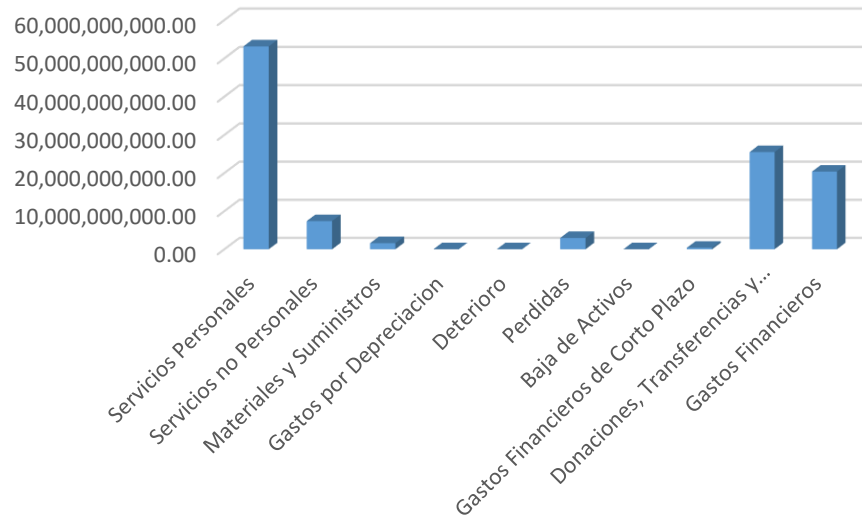
#### Clasificación de los Ingresos



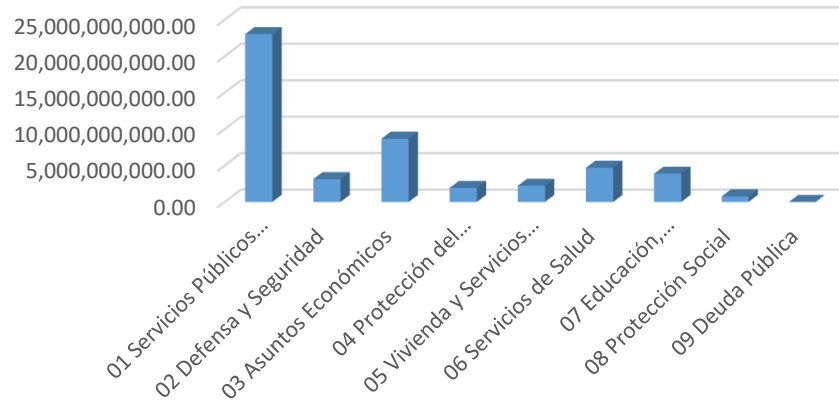
### Total del Gastos por Segmento



### Clasificación de los Gastos



### Inversión en Activos Financieros y no Financieros por Segmento



### Pasivos Corrientes y no Corrientes por Segmento

