



Finanzas

Gobierno de la República

SECRETARÍA DE FINANZAS

***DIRECCIÓN GENERAL DE INSTITUCIONES
DESCENTRALIZADAS (DGID)***

INFORME DE RECURSOS HUMANOS

Sector Público Descentralizado / A Diciembre 2021

CONTENIDO

I.	GLOSARIO	2
II.	INTRODUCCIÓN	4
III.	PUESTOS DE TRABAJO EN DEL SPD	5
IV.	SALARIOS PAGADOS EN EL SPD	6
V.	SALARIOS PROMEDIOS	7
VI.	DISTRIBUCIÓN POR GÉNERO EN EL SPD	8
VII.	INSTITUCIONES DEL SPD CON CONTRATO COLECTIVO	9
VIII.	PAGO DE BENEFICIOS COLATERALES	10
IX.	PUESTOS DE TRABAJO Y SALARIOS DISTRIBUIDOS POR SECTOR	10
X.	CONCLUSIONES Y RECOMENDACIONES	25
XI.	ANEXOS	26
	IX.I. Número de Empleados del Sector Público Descentralizado	27
	IX.II. Salarios Pagados por el Sector Público Descentralizado	28
	IX.III. Comparativo Número de Empleados del Sector Público Descentralizado	29
	IX.IV. Comparativo Salarios Pagados por el Sector Público Descentralizado	30
	IX.V. Detalle de Género por Sectores	31
	IX.VI. Detalle por Sectores	33

I. GLOSARIO

Acuerdo (Permanente): retribución mensual que paga el Estado a servidores públicos nombrados mediante modalidad permanente, interino, excluido del Régimen de Servicio Civil, acreditado en representaciones diplomáticas y misiones en el exterior, y en el marco de un Estatuto, por los servicios prestados.

Contrato de Servicios Profesionales: son personas naturales contratadas para estudios e investigaciones y proyectos de inversión, en el cual reciben retribución por servicios prestados por tiempo limitado.

Contrato Especial: contrataciones para cubrir ausencia de personal por goce de derechos adquiridos conforme a la normativa vigente (licencias por enfermedad, maternidad, vacaciones anuales, becas etc.); servicios personales vinculados con la ejecución de programas financiados con préstamos y donaciones de organismos o gobiernos extranjeros.

Contrato personal no permanente: asignaciones por remuneraciones al personal que se encuentra bajo la modalidad de contrato por tiempo definido cuya vigencia no excederá el ejercicio fiscal.

Contrato colectivo de trabajo: es todo convenio escrito relativo a las condiciones de trabajo y empleo celebrado entre un patrono, un grupo de patronos o una o varias organizaciones de patronos, por una parte, y, por otra, una o varias organizaciones de trabajadores, los representantes de los trabajadores de una o más empresas o grupos de trabajadores asociados transitoriamente.

Los contratos colectivos tienen por objeto establecer las condiciones generales de trabajo en un establecimiento, en varios establecimientos o en una actividad económica determinada (artículos N° 53 y 55 del Código de Trabajo).

Modalidades de contratación: son las distintas formas que puede asumir el contrato de trabajo para satisfacer necesidades específicas del empleador (permanente, contrato no permanente, contrato de servicios profesionales, contrato especial, y jornal, entendiéndose este último como la modalidad de contratación de una persona por días, su retribución se otorga por cada día trabajado).

Puesto de Trabajo: se define el área o puesto ocupado por una persona en una organización, empresa o entidad. Se toma en cuenta el personal contratado en las diferentes modalidades y las bajas durante el año fiscal.

Remuneraciones: son retribuciones en dinero que percibe cada funcionario por el cargo que desempeña en las diferentes modalidades.

Salario: retribución en dinero que recibe un trabajador de forma periódica por un tiempo de trabajo determinado o por la realización de una tarea específica.

Sueldo promedio mensual: es el salario "promedio" de todas las personas empleadas en una posición (permanente, no permanente). Este número se calcula mediante la suma de todos los salarios de las personas que trabajan en la posición, y luego dividir esa suma por el número de personas que trabajan en esa posición. El número es el salario percibido "medio".

II. INTRODUCCIÓN

El Informe de Recursos Humanos del Sector Público Descentralizado (SPD) se realiza en cumplimiento de las atribuciones de la Dirección General de Instituciones Descentralizadas (DGID) establecidas en el artículo No.47 de la Ley Orgánica de Presupuesto (Decreto Legislativo No.83-2004), así como lo establecido en el artículo N°123 de las Normas (Disposiciones) de Ejecución del Presupuesto de Ingresos y Gastos para el Ejercicio Fiscal 2021 (Decreto N°182-2020).

La principal fuente de información son los datos proporcionados por las 36 instituciones que conforman el Sector Público Descentralizado (en el formato de Relación de Personal) agrupadas en siete sectores según su funcionalidad y objeto de creación.

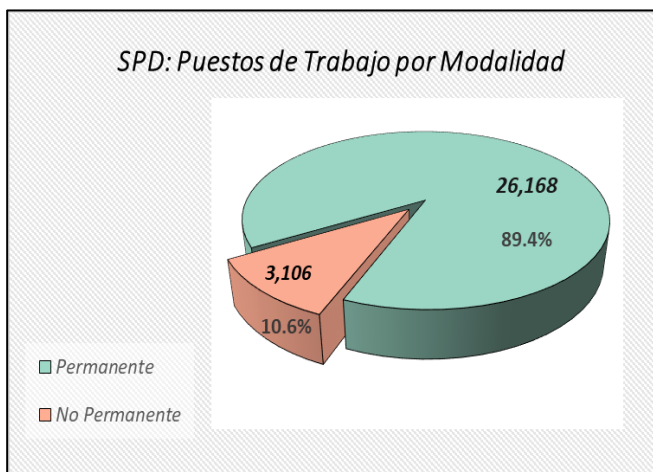
El propósito fundamental es profundizar en la búsqueda de la transparencia de la función pública y difundir estadísticas relevantes y oportunas en relación al Recurso Humano del Sector Público Descentralizado en el Ejercicio Fiscal 2021.

En el mismo se detalla el total de puestos de trabajo del personal que labora en el Sector Público Descentralizado. Se excluye de este Informe el recurso humano de las municipalidades. No incluye asignaciones variables como asignación de antigüedad, horas extraordinarias, entre otras.

RECURSO HUMANO DEL SECTOR PÚBLICO DESCENTRALIZADO (SPD) AL 31 DE DICIEMBRE DEL 2021

III. PUESTOS DE TRABAJO EN DEL SPD

Al 31 de Diciembre del 2021 el Sector Público Descentralizado reporta 29,274 puestos de trabajo, de las cuales 26,168 son empleados con modalidad permanente, categoría que representa el 89.4% del total de puestos; el 10.6% restante de los puestos de trabajo (3,106) es representada por la modalidad no permanentes, de los cuales; el 9.1% corresponde a empleados por contrato (2,670 puestos de trabajo), contratos especiales el 0.9% (268 puestos de trabajo), jornales un 0.3% (86 puestos de trabajo) y 82 puestos de trabajo en categoría de servicios profesionales (0.3%).



En relación a las cifras obtenidas a Diciembre 2020 (29,274 plazas) contrastado con los datos actuales, se registra una reducción neta de 421 puestos de trabajo, variación que representa un 1.4%, situación que esencialmente se refleja en las modalidad de temporales (personal de contratos especiales y por servicios profesionales) las cuales

SECTOR PÚBLICO DESCENTRALIZADO (SPD)

 PLAZAS

 DICIEMBRE 2020 - DICIEMBRE 2021

 Número de Plazas

Concepto	Empleados		Variación	
	A Diciembre 2020	A Diciembre 2021	Absoluta	Relativa
Permanente	26,146	26,168	22	0.1%
Contrato	2,669	2,670	1	0.0%
Jornal	66	86	20	30.3%
Subtotal	28,881	28,924	43	0.1%
Contratos Especiales	678	268	-410	-60.5%
Servicios Profesionales	136	82	-54	-39.7%
Subtotal	814	350	-464	-57.0%
TOTAL	29,695	29,274	-421	-1.4%

Fuente: SPD

registran (en relación a Diciembre 2020) una disminución general de 464 plazas, Por otra parte la modalidad de permanentes (con acuerdo) y no permanentes (empleados temporales por contrato y por jornal) registran un incremento de 43 nuevos puestos de trabajo, todas estas variaciones se cuantifican en el cuadro No. 1:

Variaciones en Plazas por Modalidad (Diciembre 2020/2021)

AUMENTOS		DISMINUCIONES	
PLAZAS	MODALIDAD	PLAZAS	MODALIDAD
22	Empleados Permanentes (Con Acuerdo)	410	Empleados con Contratos Especiales por Servicios
20	Empleados por Jornal	54	Empleados con Contratos de Servicios Profesionales
1	Empleados por Contrato		

Cuadro No. 1 fuente propia

Al mes de Diciembre 2021 las instituciones que reportan el mayor número de puestos de trabajo se detallan en el cuadro N°2 (agrupadas representan el 72.6% del total de plazas registradas en el período evaluado, correspondiente a un total de 21,251 empleados), situación que obedece principalmente al requerimiento de personal según el número de regionales de esas Instituciones en el país, como también el logro de objetivos en la prestación de servicios y niveles de venta de bienes. Por otra parte, y en contraste a lo expresado anteriormente, las instituciones que muestran menor número de puestos de trabajo son CONAPREV (20) y CONDEPAH (16), instituciones dedicadas al área social y el deporte respectivamente.

Instituciones que registran mayor número de plazas.

Institución		Puestos de trabajo
1	UNAH	7,239
2	IHSS	6,382
3	ENEE	2,183
4	HONDUTEL	2,067
5	BCH	1,291
6	INFOP	1,190
7	SANAA	899

Cuadro No. 2

IV. SALARIOS PAGADOS EN EL SPD

Al finalizar el período 2021 se pagó en concepto de salarios la cantidad de L.9,782.5 millones, que en comparación a diciembre 2020 (que erogó un monto de L.9,440.4 millones por concepto de sueldos y salarios) refleja un incremento neto de L.342.1 millones (3.6%), debido principalmente a la aplicación de la cláusula salarial estipulada en los contratos colectivos.

SECTOR PÚBLICO DESCENTRALIZADO (SPD)

 SUELDOS PAGADOS

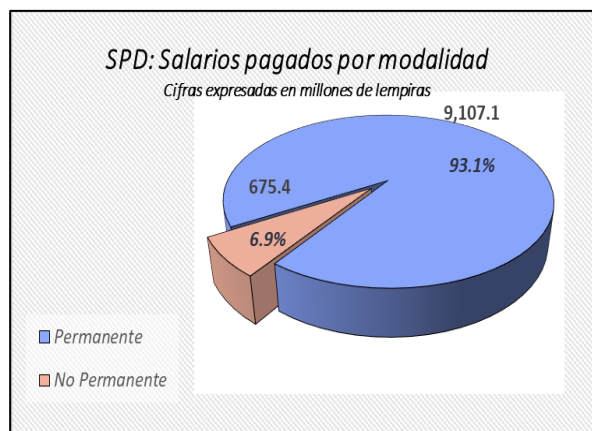
 DICIEMBRE 2020 - DICIEMBRE 2021

 (En millones de Lempiras)

Concepto	Salarios		Variación	
	A Diciembre 2020	A Diciembre 2021	Absoluta	Relativa
Permanente	8,719.8	9,107.1	387.3	4.4%
Contrato	573.2	570.7	-2.6	-0.4%
Jornal	10.2	14.5	4.3	41.8%
Subtotal	9,303.2	9,692.2	389.0	4.2%
Contratos Especiales	103.1	57.9	-45.2	-43.8%
Servicios Profesionales	34.0	32.5	-1.6	-4.7%
Subtotal	137.2	90.3	-46.8	-34.2%
TOTAL	9,440.4	9,782.5	342.1	3.6%

Fuente: SPD

La mayor parte de incrementos salariales registrados corresponden a monto de salarios pagados en la modalidad de permanentes, que representa un aumento de L.387.3 millones (4.4%), seguido por la modalidad por jornal (personal no permanente) con un incremento de L.4.3 millones, las demás modalidades de la categoría temporal (por contrato, servicios profesionales y contratos especiales) que en conjunto registran una disminución global de L.49.4 millones.



De la cifra total erogada por concepto de salarios el 93.1% pertenece al personal permanente / con acuerdo (L.9,107.1 millones), y el 6.9% restante lo conforman salarios pagados a empleados en la modalidad de no permanentes con un monto de L.675.4 millones (por contrato, jornal, contratos especiales y servicios profesionales).

Instituciones que registran mayor pago de salarios.

Institución		Salarios en Millones de Lempiras
1	UNAH	2,603.5
2	IHSS	2,024.7
3	ENEE	845.2
4	BCH	638.8
5	HONDUTEL	510.6
6	INFOP	419.2
7	UPNFM	397.9

Cuadro No. 3

Las Instituciones que registran el mayor monto en concepto de pago de salarios se detalla en el cuadro N°3, agrupadas representan el 76.1% (L.7,439.9 millones) del monto global de salarios pagados en el SPD (L.9,782.5 millones), de las cuales sobresale la UNAH que al mes de diciembre 2021 erogando la cantidad de L.2,603.5 millones por concepto de salarios, correspondiente a una planta laboral de 7,239 empleados, seguido del IHSS con una cantidad erogada en sueldos y salarios de L.2,024.7 millones, lo cual es consistente con el pago a personal médico y de enfermería contratado adicionalmente para la atención de personas afectadas por el COVID-19.

V. SALARIOS PROMEDIOS

Considerando como base las cifras acumuladas al cierre del período 2021 (Enero - Diciembre) el salario promedio mensual de un empleado del SPD es de L.27,847.6, sobresaliendo el salario de un empleado permanente con un promedio de L.29,002.0. El salario promedio de un empleado en la modalidad de no permanente (jornal, contrato/especiales y servicios profesionales) asciende a L.18,121.8, no obstante, en esta última modalidad los empleados que brindan servicios profesionales son los mejor remunerados con un salario promedio mensual de L.32,977.6.

SECTOR PÚBLICO DESCENTRALIZADO (SPD) SALARIOS SEGÚN MODALIDAD DE CONTRATACIÓN

(Cifras en Lempiras)

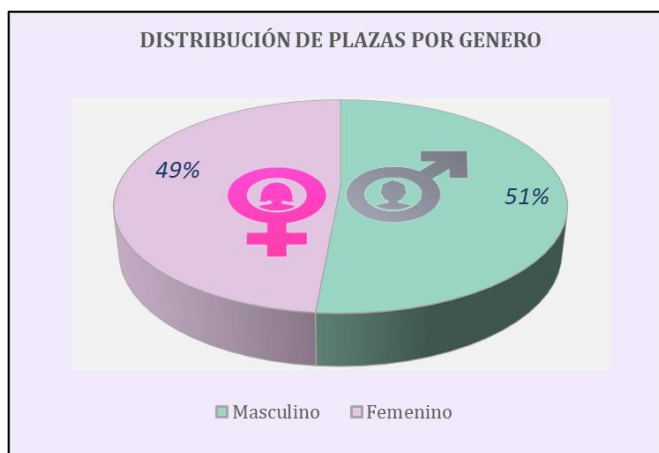
Salario Promedio Mensual a Diciembre 2021	
Permanente	29,002.0
No Permanente	18,121.8
Contrato	17,810.5
Jornal	14,031.0
Contratos Especiales	17,989.7
Servicios Profesionales	32,977.6
TOTAL	27,847.6

Fuente: SPD

VI. DISTRIBUCIÓN POR GÉNERO EN EL SPD



En forma global los empleados del SPD del género masculino representan el 51% (correspondiente a 14,926 puestos de trabajo), y el 49% restante al género femenino (14,348 puestos de trabajo).



Del total de los puestos de trabajo, para la modalidad permanentes reportadas por el SPD al mes de diciembre 2021, el 52% (13,493) corresponden al género masculino y el 48% restante (12,675) al género femenino. La relación por género en las modalidades no permanentes se situó en un 46.1% para el personal masculino (1,433 puestos de trabajo) y 53.9% para el personal femenino (1,673 puestos de trabajo).

SECTOR PÚBLICO DESCENTRALIZADO (SPD) PERSONAL Y SUELDOS PAGADOS SEGÚN GÉNERO A Diciembre 2021

(Salarios en millones de Lempiras)

Concepto	Género Masculino		Género Femenino		Total		% Masculino		% Femenino	
	Plazas	Sueldos	Plazas	Sueldos	Plazas	Sueldos	Plazas	Sueldos	Plazas	Sueldos
Permanente	13,493	4,674.5	12,675	4,432.6	26,168	9,107.1	52%	51%	48%	49%
Contrato	1,212	261.3	1,458	309.3	2,670	570.7	45%	46%	55%	54%
Jornales / Contratos Especiales / Servicios Personales	221	62.5	215	42.3	436	104.8	51%	60%	49%	40%
TOTAL	14,926	4,998.3	14,348	4,784.2	29,274	9,782.5	51%	51%	49%	49%

Fuente: SPD

Al 31 de Diciembre 2021, los salarios de empleados del género masculino en la modalidad de permanentes, totalizó en L.4,674.5 millones, representando el 51% del monto pagado para esa categoría. Por otra parte, los salarios pagados a empleadas del género femenino en el SPD (bajo la misma modalidad) ascienden a L.4,432.6 millones correspondiente a un 49%.

La distribución salarial por género en las modalidades de no permanentes, reportan una relación de 47.9% para personal masculino (con un monto de L.323.8 millones) y de un 52.1% para personal femenino (con una ejecución de L.351.6 millones por concepto de salarios).

SECTOR PÚBLICO DESCENTRALIZADO (SPD) SALARIOS SEGÚN GÉNERO

(Cifras en Lempiras)

Salario Promedio Mensual Diciembre 2021		
	M	F
Permanente	28,869.8	29,142.7
No Permanentes	20,767.5	17,034.7
Contrato	17,968.2	17,679.5
Jornales / Contratos Especiales / Servicios Personales	23,566.7	16,389.9
TOTAL	27,906.1	27,786.8

Fuente: SPD

En relación al sueldo promedio mensual por género en la categoría de permanentes se manejan salarios similares en ambos géneros, el personal masculino registra un sueldo promedio de L.27,906.1 y el personal femenino de L.27,786.8. Por otra parte, el sueldo promedio mensual en la categoría de “no permanentes” por género, asciende a L.20,767.5 al personal masculino y L.17,034.7 al personal de sexo femenino, manteniendo una representación en promedio casi equitativa en dichas modalidades a nivel general para ambos géneros.

VII. INSTITUCIONES DEL SPD CON CONTRATO COLECTIVO

Las Instituciones que están sindicalizadas y que cuentan con Contrato Colectivo vigente en el SPD está conformado por un grupo de 20 Instituciones, representando el 55.6% de las 36 Instituciones que conforman el SPD, las cuales se detallan en el siguiente cuadro:

INSTITUCIONES DEL SPD SINDICALIZADAS CON CONTRATO COLECTIVO		
SECTOR FINANCIERO		
1	BANCO CENTRAL DE HONDURAS	BCH
SECTOR DEPORTES		
2	COMISIÓN NACIONAL PRO-INSTALACIONES DEPORTIVAS Y MEJORAMIENTO DEL DEPORTE	CONAPID
SECTOR EDUCACIÓN		
3	INSTITUTO NACIONAL DE FORMACIÓN PROFESIONAL	INFOP
4	UNIVERSIDAD NACIONAL DE CIENCIAS FORESTALES	UNACIFOR
5	UNIVERSIDAD NACIONAL AUTÓNOMA DE HONDURAS	UNAH
6	UNIVERSIDAD PEDAGÓGICA NACIONAL FRANCISCO MORAZÁN	UPNFM
7	UNIVERSIDAD NACIONAL DE AGRICULTURA	UNAG
SECTOR SOCIAL		
8	PATRONATO NACIONAL DE LA INFANCIA	PANI
SECTOR PREVISIÓN SOCIAL		
9	INSTITUTO HONDUREÑO DE SEGURIDAD SOCIAL	IHSS
10	INSTITUTO NACIONAL DE JUBILACIONES Y PENSIONES DE LOS EMPLEADOS Y FUNCIONARIOS DEL PODER EJECUTIVO	INJUPEMP
11	INSTITUTO NACIONAL DE PREVISIÓN DEL MAGISTERIO	INPREMA
SECTOR PRODUCCIÓN & SERVICIOS / EMPRESAS PÚBLICAS		
12	EMPRESA NACIONAL DE ENERGÍA ELÉCTRICA	ENEE
13	EMPRESA HONDUREÑA DE TELECOMUNICACIONES	HONDUTEL
14	EMPRESA NACIONAL PORTUARIA	ENP
15	SERVICIO AUTÓNOMO NACIONAL DE ACUEDUCTOS Y ALCANTARILLADOS	SANAA
16	SUPLIDORA NACIONAL DE PRODUCTOS BÁSICOS	BANASUPRO
17	EMPRESA DE CORREOS DE HONDURAS	HONDUCOR
SECTOR ECONÓMICO & SERVICIOS		
18	INSTITUTO NACIONAL AGRARIO	INA
19	INSTITUTO HONDUREÑO DE ANTROPOLOGÍA E HISTORIA	IHAH
20	INSTITUTO NACIONAL DE ESTADÍSTICAS	INE

Es importante mencionar que en el proceso de negociación de contratos colectivos (que por lo general tienen una vigencia aproximada de 2 años), en las Clausulas Económicas se establecen beneficios salariales adicionales, así como pago de bonificaciones periódicas, los cuales tienen un impacto directo a las finanzas de cada una de las Instituciones sindicalizadas, lo cual dificulta el cumplimiento de la disciplina que en materia salarial establece el Gobierno anualmente en las Normas de Ejecución del Presupuesto de Ingresos y Egresos.

Los beneficios salariales adicionales adquiridos en este período 2021 por concepto de bonificaciones negociadas en Contrato Colectivo (según registros de cada una de las Instituciones del SPD en los reportes de Relación de Personal) suman al mes de diciembre 2021 alrededor de L.82.2 millones, considerando que únicamente 8 Instituciones de 20 presentaron información al respecto.

Por otra parte, los beneficios no enmarcados en Contrato Colectivo (se considera información de las 36 Instituciones del SPD) para este período 2021 se estima en L.12.2 millones.

VIII. PAGO DE BENEFICIOS COLATERALES

Al 31 de Diciembre 2021 se modificó el formato de relación de personal (elaborado por el personal de la DGID) con el fin de poder cuantificar todos aquellos beneficios (colaterales) que también son remunerados pero que no pertenecen al pago de Sueldos y Salarios, tales como pago de bonos y horas extras, a Diciembre 2021 bajo este concepto se ejecutó la cantidad de L.1,528.1 millones, cifra que al ser comparada con la ejecutada a Diciembre de 2020 de L.1,045.0 millones se reporta un incremento de L.483.1 millones (46.2%).

IX. PUESTOS DE TRABAJO Y SALARIOS DISTRIBUIDOS POR SECTOR

Las instituciones que conforman el SPD han sido agrupadas en siete sectores, considerando sus objetivos, características comunes y grado de afinidad, los cuales se detallan a continuación:

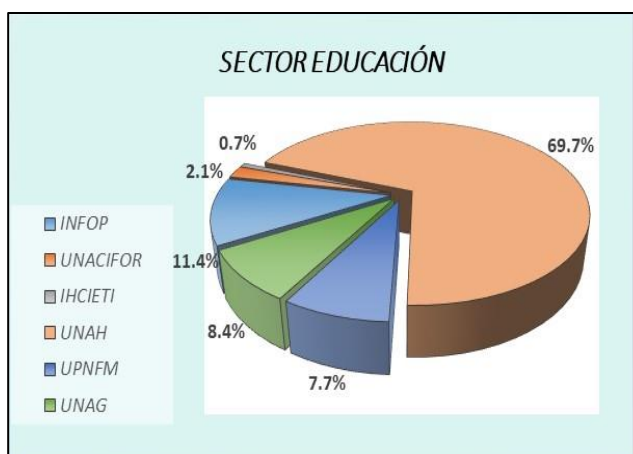
A. SECTOR EDUCACIÓN (SE)

Este sector agrupa las instituciones que desarrollan acciones de enseñanza y/o capacitación, y está compuesto por las siguientes instituciones:

Instituciones del Sector de Educación		
1	INFOP	INSTITUTO NACIONAL DE FORMACIÓN PROFESIONAL
2	UNACIFOR	UNIVERSIDAD NACIONAL DE CIENCIAS FORESTALES
3	IHCIETI	INSTITUTO HONDUREÑO DE CIENCIA TECNOLOGÍA Y LA INNOVACIÓN
4	UNAH	UNIVERSIDAD NACIONAL AUTÓNOMA DE HONDURAS
5	UPNFM	UNIVERSIDAD PEDAGÓGICA NACIONAL FRANCISCO MORAZÁN
6	UNAG	UNIVERSIDAD NACIONAL DE AGRICULTURA

Al finalizar el período 2021 el Sector de Educación reporta un total de 10,392 personas empleadas, que al ser comparado con la cifra de plazas de trabajo registradas a diciembre 2020 (10,586 empleados), refleja una disminución neta de 194 puestos de trabajo, siendo la UPNFM la institución educativa con mayor reducción en su planta laboral (disminución de 274 puestos de trabajo) y UNACIFOR que también registró una reducción en su planta laboral (20 plazas de trabajo), por otra parte la UNAH sobresale con un incremento de 57 puestos de trabajo, seguido de la UNAG que también registra un incremento de 47 plazas, el resto de Instituciones también registran variaciones en su planta laboral sin embargo, en una menor cuantía en comparación al ejercicio anterior (diciembre 2020).

En cuanto al número de personas empleadas por institución a diciembre 2021, la UNAH sobresale en este sector, representando el 69.7% (7,239 empleados) del total de puestos de trabajo en el grupo del SE, seguido de INFOP con un total de 1,190 empleados (11.5%). Por otra parte, la Institución con menor número de puestos de trabajo en el SE es el IHCIETI con una planta laboral de 78 personas.



EMPLEADOS DEL SECTOR PÚBLICO DESCENTRALIZADO (SPD)

SECTOR EDUCACIÓN

COMPARATIVO DICIEMBRE 2020 - 2021

(Salarios en Millones de Lempiras)

Institución	DICIEMBRE 2020		DICIEMBRE 2021		Variación			
	Empleados	Sueldos	Empleados	Sueldos	Empleados	%	Sueldos	%
INFOP	1,197	400.6	1,190	419.2	-7	-0.6%	18.6	4.6%
UNACIFOR	235	53.2	215	53.4	-20	-8.5%	0.2	0.4%
IHCIETI	75	23.6	78	23.6	3	4.0%	0.0	0.0%
UNAH	7,182	2,487.1	7,239	2,603.5	57	0.8%	116.4	4.7%
UPNFM	1,073	367.2	799	397.9	-274	-25.5%	30.7	8.4%
UNAG	824	210.1	871	223.8	47	5.7%	13.7	6.5%
Total	10,586	3,541.8	10,392	3,721.4	-194	-1.8%	179.6	5.1%

Fuente: SPD

SUELDOS Y SALARIOS (SE)

El pago por concepto salarial para ese sector al mes de diciembre 2021 totalizó en L.3,721.4 millones, reflejando un incremento neto de L.179.6 millones en comparación a la cifra registrada a diciembre 2020 (L.3,541.8 millones).

La Institución que reporta el mayor monto erogado por concepto de pago salarial al 31 de diciembre 2021 es la UNAH con un monto de L.2,603.5 millones (70.0% del SE), institución que al igual que su planta de personal también registra un incremento (L.116.4 millones) en sueldos y salarios en relación a las cifras erogadas a diciembre 2020 (L.2,487.1 millones).

SALARIO PROMEDIO (SE)

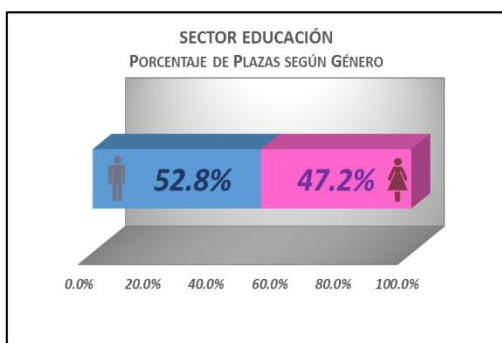
El sueldo promedio mensual en el Sector de Educación, asciende a L.29,841.9, sobresaliendo el sueldo promedio de la UPNFM, el cual se sitúa en L.41,499.8 mensual. Por otra parte, el salario promedio más bajo lo registra UNACIFOR con L.20,697.7 mensuales.

SECTOR EDUCACIÓN SUELDO PROMEDIO DICIEMBRE 2021

Institución	PERÍODO 2021		Sueldo Promedio
	Empleados	Sueldos en Millones de LPS	
INFOP	1,190	419.2	29,355.7
UNACIFOR	215	53.4	20,697.7
IHCIETI	78	23.6	25,213.7
UNAH	7,239	2,603.5	29,970.8
UPNFM	799	397.9	41,499.8
UNAG	871	223.8	21,412.2
Total	10,392	3,721.4	29,841.9

Fuente: SPD

DISTRIBUCIÓN POR GÉNERO (SE)



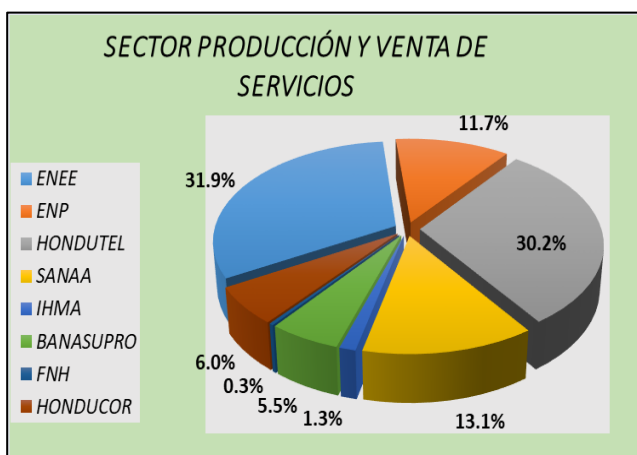
Según distribución de género en este Sector el personal masculino (SE) representa el 52.8% (correspondiente a 5,484 puestos de trabajo), y el 47.2% restante al género femenino (4,908 puestos de trabajo).

B. SECTOR PRODUCCIÓN Y VENTA DE SERVICIOS (SPYS)

Este sector está conformado por todas aquellas descentralizadas que producen u ofrecen un servicio, en tal situación la mayor parte de sus recursos proviene de las ventas obtenidas en el período. Las instituciones/empresas que lo conforman son las siguientes:

<i>Instituciones del Sector de Producción y Venta de Servicios</i>		
1	ENEE	EMPRESA NACIONAL DE ENERGÍA ELÉCTRICA
2	ENP	EMPRESA NACIONAL PORTUARIA
3	HONDUTEL	EMPRESA HONDUREÑA DE TELECOMUNICACIONES
4	SANAA	SERVICIO AUTÓNOMO NACIONAL DE ACUEDUCTOS Y ALCANTARILLADOS
5	IHMA	INSTITUTO HONDUREÑO DE MERCADEO AGRÍCOLA
6	BANASUPRO	SUPLIDORA NACIONAL DE PRODUCTOS BÁSICOS
7	FNH	FERROCARRIL NACIONAL DE HONDURAS
8	HONDUCOR	EMPRESA DE CORREOS DE HONDURAS

El SPYS¹ reporta un total de 6,852 personas empleadas, que al ser comparado con el registro de puestos de trabajo del período anterior de 7,779 (a diciembre 2020), hay una disminución de 927 puestos de trabajo (11.9%), situación que en parte se ve impulsada en el caso del SANAA por el proceso de traspaso de sistemas de agua a las municipalidades (Ley Marco del Sector de Agua Potable, decreto N° 118/2003), en la situación de HONDUTEL considerando la difícil realidad financiera por la cual está atravesando, es casi imposible para las autoridades de esta Institución poder cubrir el pago de sueldos y salarios para sus empleados, para lo cual han facilitado un Plan de Retiro Voluntario de su personal, concediendo muchos beneficios para los empleados que se acogieron a dicho plan.



La ENEE es la institución que reporta mayor número de empleados en el sector, y representa el 31.9% (2,183 empleados) del total sector. Esta institución, al igual que HONDUTEL y el SANAA (30.2% y 13.1% del sector, respectivamente), disponen de personal técnico numerario a nivel nacional y están encargados del mantenimiento del servicio.

SUELDOS Y SALARIOS (SPYS)

En concepto de salarios para SPYS a diciembre 2021 se erogó la cantidad de L.2,051.9 millones, mostrando un incremento de 0.1% (L.1.7 millones) en comparación a diciembre del año anterior, que registró un monto de L.2,050.2 millones en estos renglones. La institución que reporta la mayor reducción por concepto de pagos salariales es el SANAA, con una disminución de L.90.9 millones al comparar ambos

¹ Sector Producción y Venta de Servicios

períodos, por otra parte, la ENP registra un incremento de L.82.3 millones, pasando de L.221.3 millones (diciembre 2020) a L.303.6 millones a diciembre 2021.

EMPLEADOS DEL SECTOR PÚBLICO DESCENTRALIZADO (SPD)

SECTOR PRODUCCIÓN Y VENTA DE SERVICIOS

COMPARATIVO DICIEMBRE 2020 - 2021

(Salarios en Millones de Lempiras)

Institución	DICIEMBRE 2020		DICIEMBRE 2021		Variación			
	Empleados	Sueldos	Empleados	Sueldos	Empleados	%	Sueldos	%
ENEE	2,203	777.9	2,183	845.2	-20	-0.9%	67.3	8.7%
ENP	764	221.3	805	303.6	41	5.4%	82.3	37.2%
HONDUTEL	2,300	574.2	2,067	510.6	-233	-10.1%	-63.6	-11.1%
SANAA	1,574	316.7	899	225.8	-675	-42.9%	-90.9	-28.7%
IHMA	86	16.6	86	18.5	0	0.0%	1.9	11.6%
BANASUPRO	407	74.9	375	73.8	-32	-7.9%	-1.1	-1.4%
FNH	22	3.7	23	4.5	1	4.5%	0.8	21.1%
HONDUCOR	423	64.9	414	69.9	-9	-2.1%	5.0	7.7%
Total	7,779	2,050.2	6,852	2,051.9	-927	-11.9%	1.7	0.1%

Fuente: SPD

SALARIO PROMEDIO (SPYS)

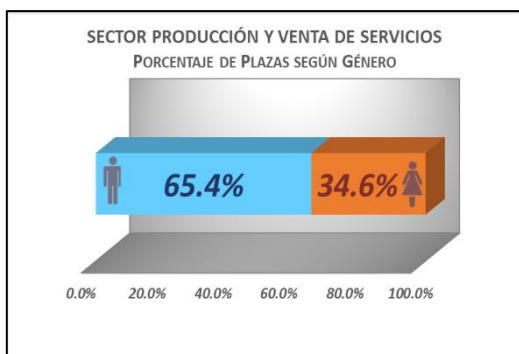
Al mes de Diciembre 2021 el sueldo promedio mensual registrado en el sector de producción y venta de servicios asciende a L.24,955.1, sobresaliendo el sueldo promedio de la ENEE (institución sindicalizada), el cual se sitúa en L.32,264.5 mensual. Por otra parte, el salario promedio más bajo es el que registra HONDUCOR de L.14,070.0 mensuales, convirtiéndose este grupo de instituciones como el sector con el salario promedio más desigual.

SECTOR PRODUCCIÓN Y VENTA DE SERVICIOS

SUELDO PROMEDIO DICIEMBRE 2021

Institución	PERÍODO 2021		Sueldo Promedio
	Empleados	Sueldos en Millones de LPS	
ENEE	2,183	845.2	32,264.5
ENP	805	303.6	31,428.6
HONDUTEL	2,067	510.6	20,585.8
SANAA	899	225.8	20,930.7
IHMA	86	18.5	17,945.7
BANASUPRO	375	73.8	16,400.0
FNH	23	4.5	16,231.9
HONDUCOR	414	69.9	14,070.0
Total	6,852	2,051.9	24,955.1

Fuente: SPD



DISTRIBUCIÓN POR GÉNERO (SPYS)

Según distribución de género en este Sector el personal masculino (SPYS) representan el 65.4% (correspondiente a 4,861 puestos de trabajo), y el 34.6% restante al género femenino (2,371 puestos de trabajo), esta representación se explica debido a que en este

sector se contrata personal técnico (en su mayoría del género masculino) de campo que

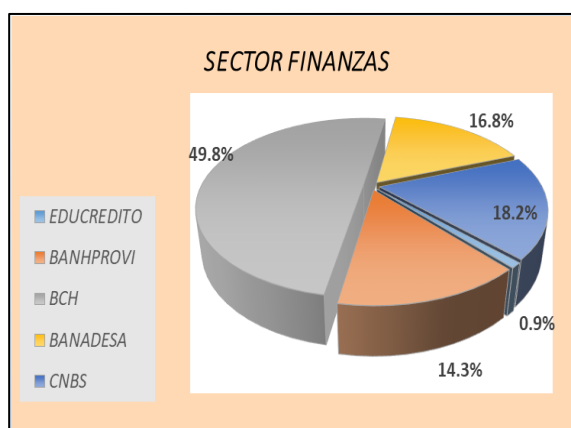
se especializa en el trabajo físico para la distribución del servicio/producto, así como el mantenimiento permanente del mismo.

C. SECTOR FINANZAS (SF)

Este sector está conformado por todas aquellas instituciones/entidades bancarias del Sector Público Descentralizado dedicadas a realizar operaciones crediticias como actividad central, incluyendo el Banco Central (rector de la política monetaria), las cuales se detallan en el siguiente cuadro:

<i>Instituciones del Sector Finanzas</i>		
1	EDUCRÉDITO	INSTITUTO DE CRÉDITO EDUCATIVO
2	BANHPROVI	BANCO HONDUREÑO PARA LA PRODUCCIÓN Y LA VIVIENDA
3	BCH	BANCO CENTRAL DE HONDURAS
4	BANADESA	BANCO NACIONAL DE DESARROLLO AGRÍCOLA
5	CNBS	COMISIÓN NACIONAL DE BANCOS Y SEGUROS

El Sector Finanzas (SF) al finalizar el período 2021, reporta 2,594 puestos de trabajo, superior en 134 puestos en relación a diciembre 2020 que registró 2,460. La institución que genera mayor número de puestos de trabajo es el BCH con 1,291 (49.8% del SF), que en relación al período anterior (1,208 plazas ocupadas) reporta un incremento de 83 empleados. La distribución de puestos de trabajo por institución en este sector se puede apreciar en la gráfica lateral.



SUELDOS Y SALARIOS (SF)

La retribución salarial en el SF² al mes de Diciembre 2021 totalizó en L.1,134.3 millones, registrando un incremento del 9.0% (L.93.6 millones) en relación al mismo periodo del año anterior, que registró por este mismo concepto un monto de L.1,040.7 millones. La institución que reporta el mayor monto erogado en concepto de salarios del sector es el BCH con L.638.8 millones (monto que representa el 56.3% de la cantidad reportada en el sector).

² Sector Finanzas.

EMPLEADOS DEL SECTOR PÚBLICO DESCENTRALIZADO (SPD)

SECTOR FINANZAS

COMPARATIVO DICIEMBRE 2020 - 2021

(Salarios en Millones de Lempiras)

Institución	DICIEMBRE 2020		DICIEMBRE 2021		Variación			
	Empleados	Sueldos	Empleados	Sueldos	Empleados	%	Sueldos	%
EDUCREDITO	24	4.3	24	4.3	0	0.0%	0.0	-1.2%
BANHPROVI	334	140.7	371	172.6	37	11.1%	31.9	22.7%
BCH	1,208	592.1	1,291	638.8	83	6.9%	46.7	7.9%
BANADESA	421	80.5	435	85.1	14	3.3%	4.6	5.7%
CNBS	473	223.1	473	233.5	0	0.0%	10.4	4.7%
Total	2,460	1,040.7	2,594	1,134.3	134	5.4%	93.6	9.0%

Fuente: SPD

SALARIO PROMEDIO (SF)

SECTOR FINANZAS

SUELDO PROMEDIO DICIEMBRE 2021

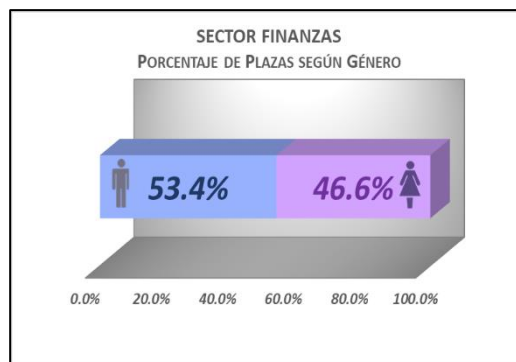
Institución	PERÍODO 2021		Sueldo Promedio
	Empleados	Sueldos en Millones de LPS	
EDUCREDITO	24	4.3	14,756.9
BANHPROVI	371	172.6	38,769.1
BCH	1,291	638.8	41,234.2
BANADESA	435	85.1	16,302.7
CNBS	473	233.5	41,138.1
Total	2,594	1,134.3	36,438.3

Fuente: SPD

En relación al sueldo promedio mensual en el Sector Finanzas, este se ubica en L.36,438.3, siendo el más alto de todos los demás sectores, sobresaliendo el sueldo promedio del BCH, el cual registra en promedio un salario de L.41,234.2 mensual, seguido por el salario promedio de la CNBS (L. 41,138.1 mensuales). Por otra parte, el salario promedio más bajo es el que registra EDUCREDITO de L.14,756.9 mensuales.

DISTRIBUCIÓN POR GÉNERO (SF)

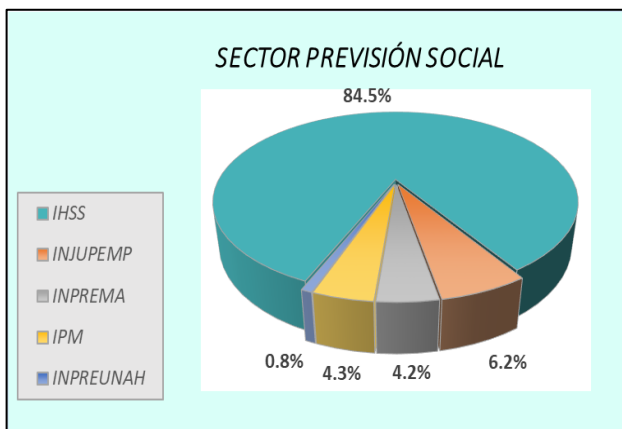
Según distribución de género en este Sector el personal masculino (SF) está representado en un 53.4% (correspondiente a 1,385 puestos de trabajo), y el 46.6% restante al género femenino (1,209 puestos de trabajo).



D. SECTOR PREVISIÓN SOCIAL (SPS)

La actividad central en este sector es la transmisión de pagos y pensiones, pasividades, retiros, y todo lo relacionado con la atención del sector de pensionados, las instituciones que lo conforman son las siguientes:

<i>Instituciones del Sector de Previsión Social</i>		
1	IHSS	INSTITUTO HONDUREÑO DE SEGURIDAD SOCIAL
2	INJUPEMP	INSTITUTO NACIONAL DE JUBILACIONES Y PENSIONES DE LOS EMPLEADOS Y FUNCIONARIOS DEL PODER EJECUTIVO
3	INPREMA	INSTITUTO NACIONAL DE PREVISIÓN DEL MAGISTERIO
4	IPM	INSTITUTO DE PREVISIÓN MILITAR
5	INPREUNAH	INSTITUTO DE PREVISIÓN SOCIAL DE LOS EMPLEADOS DE LA UNIVERSIDAD NACIONAL AUTÓNOMA DE HONDURAS



El Sector de Previsión Social a diciembre 2021 reporta 7,551 puestos de trabajo, registrando un aumento de 448 empleados (6.3%) en relación a la cifra registrada a diciembre 2020 (7,103 puestos de trabajo), variación que se origina principalmente en el número puestos de trabajo registrados por el IHSS que pasó de 5,929 plazas (a diciembre 2020) a 6,382 plazas al mes de diciembre 2021.

El IHSS es la institución que absorbe el mayor número de puestos de trabajo en el sector con 6,382 (84.5% del total de puestos en el sector), lo cual es congruente con la dimensión de la institución (El IHSS dispone de 2 hospitales ubicados en San Pedro Sula y Tegucigalpa, 7 clínicas periféricas, 1 centro odontológico, 2 centros de medicina física y rehabilitación y 1 centro para atención del adulto mayor), ya que aparte de brindar servicios de previsión social (aplicable a personas aportantes del sector privado en el régimen de invalidez, vejez y muerte) también proporciona servicios de salud, considerando en este componente el personal suficiente para atender también a pacientes contagiados por el COVID-19 (enfermedad/pandemia que ha puesto en crisis el sistema sanitario a nivel nacional y global).

SUELDOS Y SALARIOS (SPS)

En concepto de salarios al mes de diciembre 2021 se pagaron L.2,420.7 millones, monto que se incrementó en L.37.3 millones en comparación a la cifra registrada a diciembre 2020 (L.2,383.4 millones). La institución que reporta el mayor monto por concepto de pago de salarios es el IHSS con un monto ejecutado de L.2,024.7 millones (el 83.6% del sector, porcentaje que es congruente con la cantidad de puestos de trabajo), seguido de INJUPEMP con un monto de L.166.9 millones.

EMPLEADOS DEL SECTOR PÚBLICO DESCENTRALIZADO (SPD)

SECTOR PREVISIÓN SOCIAL

COMPARATIVO DICIEMBRE 2020 - 2021

(Salarios en Millones de Lempiras)

Institución	DICIEMBRE 2020		DICIEMBRE 2021		Variación			
	Empleados	Sueldos	Empleados	Sueldos	Empleados	%	Sueldos	%
IHSS	5,929	2,011.1	6,382	2,024.7	453	7.6%	13.6	0.7%
INJUPEMP	470	163.8	469	166.9	-1	-0.2%	3.1	1.9%
INPREMA	333	105.5	320	115.4	-13	-3.9%	9.9	9.4%
IPM	321	89.1	321	97.0	0	0.0%	7.9	8.9%
INPREUNAH	50	13.9	59	16.7	9	18.0%	2.8	19.9%
Total	7,103	2,383.4	7,551	2,420.7	448	6.3%	37.3	1.6%

Fuente: SPD

SALARIO PROMEDIO (SPS)

En relación al sueldo promedio mensual en el sector de previsión social, este asciende a L.26,714.7, sobresaliendo el sueldo promedio del INPREMA, el cual se sitúa en L.30,052.1 mensual. Por otra parte, el salario promedio más bajo es el que registra el INPREUNAH de L.23,545.2 mensuales. En general este sector es el que registra sueldos promedios similares (a excepción de las Instituciones mencionadas).

SECTOR PREVISIÓN SOCIAL

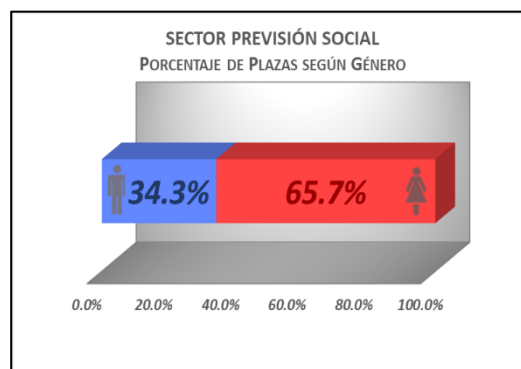
SUELDO PROMEDIO DICIEMBRE 2021

Institución	PERÍODO 2021		Sueldo Promedio
	Empleados	Sueldos en Millones de LPS	
IHSS	6,382	2,024.7	26,437.6
INJUPEMP	469	166.9	29,655.3
INPREMA	320	115.4	30,052.1
IPM	321	97.0	25,181.7
INPREUNAH	59	16.7	23,545.2
Total	7,551	2,420.7	26,714.7

Fuente: SPD

DISTRIBUCIÓN POR GÉNERO (SPS)

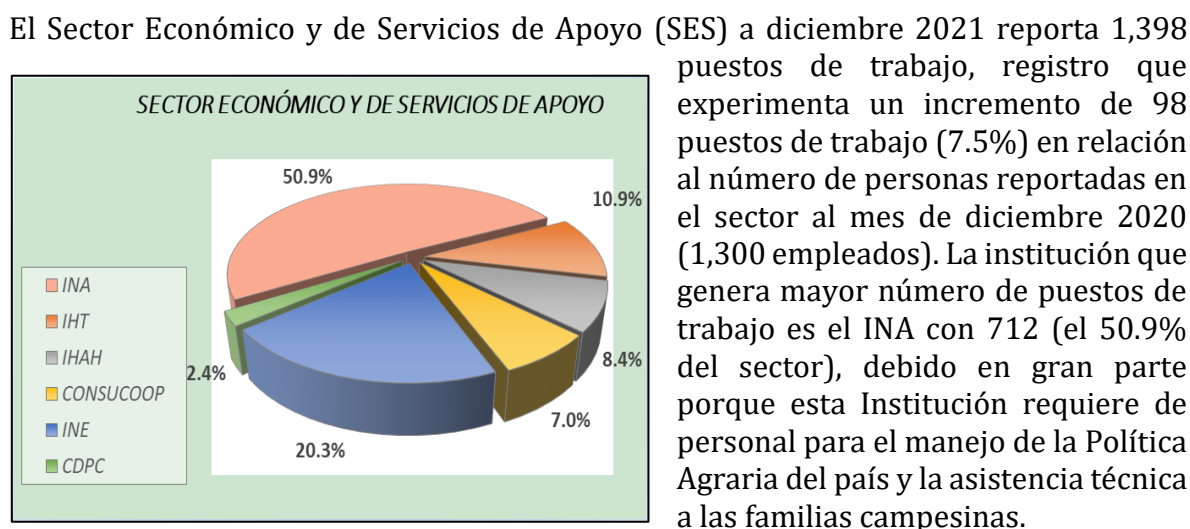
Según distribución de género en este Sector (SPS) el personal femenino representa el 65.7% (correspondiente a 4,960 puestos de trabajo), y el 34.3% restante al género masculino (2,591 puestos de trabajo), siendo este sector el que tienen mayor representación femenina en puestos de trabajo.



E. SECTOR ECONÓMICO Y SERVICIOS (SES)

Este sector se relaciona con el emprendimiento de actividades que en forma directa o indirecta promueven el desarrollo de distintas actividades económicas, patrimonio cultural o natural del país. Las instituciones descentralizadas que lo componen son las siguientes:

<i>Instituciones del Sector Económico y de Servicios de Apoyo</i>		
1	INA	INSTITUTO NACIONAL AGRARIO
2	IHT	INSTITUTO HONDUREÑO DE TURISMO
3	IHAH	INSTITUTO HONDUREÑO DE ANTROPOLOGÍA E HISTORIA
4	CONSUCOOP	CONSEJO NACIONAL SUPERVISOR DE COOPERATIVAS
5	INE	INSTITUTO NACIONAL DE ESTADÍSTICAS
6	CDPC	COMISIÓN PARA LA DEFENSA Y LA PROMOCIÓN DE LA COMPETENCIA



El INA, CDPC y el IHAH son las instituciones que a diciembre 2021 presentan una disminución en sus filas de empleados, en total muestran una reducción de 7 plazas en relación a las registradas al finalizar el período 2020, por otra parte el INE, CONSUCOOP y IHT reportan un incremento neto de 105 puestos de trabajo, detalle mostrado en el cuadro siguiente.

EMPLEADOS DEL SECTOR PÚBLICO DESCENTRALIZADO (SPD) SECTOR ECONÓMICO Y SERVICIOS DE APOYO COMPARATIVO DICIEMBRE 2020 - 2021

(Salarios en Millones de Lempiras)

Institución	DICIEMBRE 2020		DICIEMBRE 2021		Variación			
	Empleados	Sueldos	Empleados	Sueldos	Empleados	%	Sueldos	%
INA	715	159.4	712	167.1	-3	-0.4%	7.6	4.8%
IHT	148	43.1	153	41.0	5	3.4%	-2.1	-4.9%
IHAH	118	20.4	117	26.0	-1	-0.8%	5.6	27.5%
CONSUCOOP	88	18.6	98	26.9	10	11.4%	8.3	44.6%
INE	194	43.0	284	49.1	90	46.4%	6.1	14.2%
CDPC	37	20.7	34	13.0	-3	-8.1%	-7.7	-37.3%
Total	1,300	305.3	1,398	323.1	98	7.5%	17.8	5.8%

Fuente: SPD

SUELDOS Y SALARIOS

En concepto de salarios se pagaron L.323.1 millones al mes de diciembre 2021, monto que se acrecentó en L.17.8 millones (el 5.8%) en comparación al erogado por el mismo concepto a diciembre 2020 que totalizó en L.305.3 millones. Esta variación corresponde a montos salariales pagados al personal de CONSUCOOP, INE, IHAH y el INA, por otra parte, CDPC y el IHAH reportan disminuciones por pago salarial, que en total suman L.9.8 millones en relación a diciembre 2020.

SALARIO PROMEDIO (SES)

SECTOR ECONÓMICO Y SERVICIOS DE APOYO

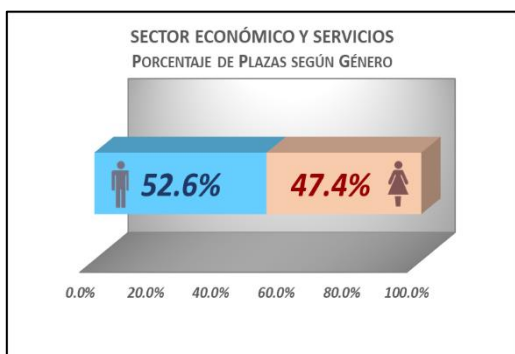
 SUELDO PROMEDIO DICIEMBRE 2021

Institución	PERÍODO 2021		Sueldo Promedio
	Empleados	Sueldos en Millones de LPS	
INA	712	167.1	19,554.7
IHT	153	41.0	22,331.2
IHAH	117	26.0	18,532.8
CONSUCOOP	98	26.9	22,874.1
INE	284	49.1	14,407.3
CDPC	34	13.0	31,862.7
Total	1,398	323.1	19,259.4

Fuente: SPD

El sueldo promedio mensual en el sector económico y servicios de apoyo, se estima en L.19,259.4, sobresaliendo el sueldo promedio de CDPC, el cual se sitúa en L.31,862.7 mensual, muy por encima de los salarios promedio registrados en el SPD.

Por otra parte, el salario promedio más bajo en este sector es el que registra el INE de L.14,407.3 mensuales.



DISTRIBUCIÓN POR GÉNERO (SES)

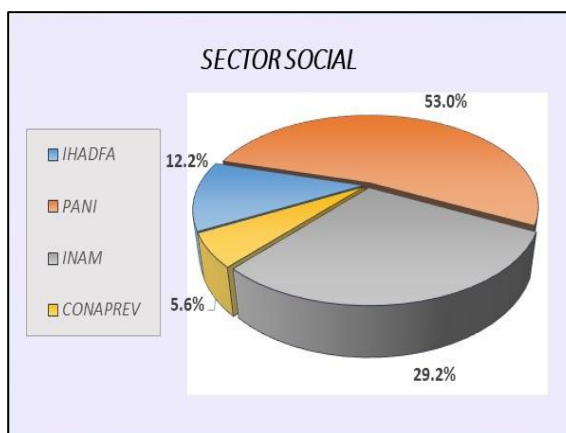
Según distribución de género en este Sector el personal masculino (SES) representan el 52.6% (correspondiente a 736 puestos de trabajo), y el 47.4% restante al género femenino (662 puestos de trabajo).

F. SECTOR SOCIAL (SS)

Este sector está conformado por todas aquellas entidades descentralizadas que desarrollan acciones de protección y apoyo a la familia (de bienestar social en general). Las instituciones que lo componen se detallan en el cuadro.

<i>Instituciones del Sector Social</i>		
1	IHADFA	INSTITUTO HONDUREÑO PARA LA PREVENCIÓN DEL ALCOHOLISMO, DROGADICCIÓN Y FARMACODEPENDENCIA
2	PANI	PATRONATO NACIONAL DE LA INFANCIA
3	INAM	INSTITUTO NACIONAL DE LA MUJER
4	CONAPREV	COMITÉ NACIONAL DE PREVENCIÓN CONTRA LA TORTURA, TRATOS CRUELES INHUMANOS O DEGRADANTES

El Sector Social a diciembre 2021 reporta 353 puestos de trabajo, aumentando en 21 puestos de trabajo en relación al mismo período del año anterior que reportó una planta de 332 empleados en el sector. La institución con mayor número de empleados en el sector es el PANI con una planilla de 187 empleados (permanentes y de contrato), esta institución representa el 53.0% del total de empleados en el sector.



Todas las Instituciones que conforman este sector reportan incrementos en el número de puestos de trabajo.

EMPLEADOS DEL SECTOR PÚBLICO DESCENTRALIZADO (SPD)

SECTOR SOCIAL

COMPARATIVO DICIEMBRE 2020 - 2021

(Salarios en Millones de Lempiras)

Institución	DICIEMBRE 2020		DICIEMBRE 2021		Variación			
	Empleados	Sueldos	Empleados	Sueldos	Empleados	%	Sueldos	%
IHADFA	41	8.3	43	10.6	2	4.9%	2.3	27.7%
PANI	178	55.3	187	63.5	9	5.1%	8.2	14.8%
INAM	96	23.3	103	24.0	7	7.3%	0.7	3.0%
CONAPREV	17	4.5	20	5.6	3	17.6%	1.1	24.1%
Total	332	91.4	353	103.7	21	6.3%	12.3	13.4%

Fuente: SPD

SUELDOS Y SALARIOS

En concepto de salarios este sector erogó L.103.7 millones al mes de diciembre 2021, reflejando un incremento de L.12.3 millones (aproximadamente un incremento del 13.4%), al contrastarlo con la cifra al mes de diciembre 2020 (L.91.4 millones). Todas las Instituciones que conforman este sector registran incrementos al mes de diciembre 2021 por concepto de sueldos y salarios, sobresaliendo el PANI (institución sindicalizada) con un incremento en esta variable de L.8.2 millones al comparar ambos períodos.

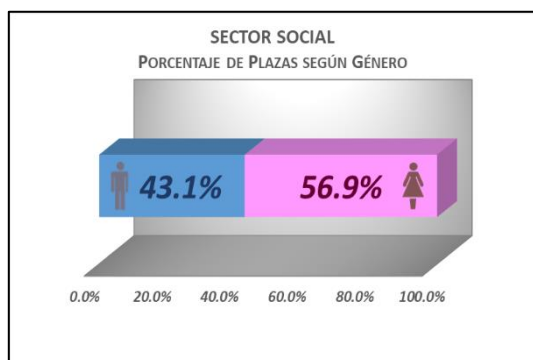
SALARIO PROMEDIO (SS)

El sueldo promedio mensual en el sector social, se estima en L.24,471.2, sobresaliendo el sueldo promedio pagado por el PANI, el cual se estima en L.28,297.7 mensual, única institución sindicalizada en este sector, por otra parte, el salario promedio más bajo es el que registra el INAM que paga aproximadamente un salario promedio de L.19,417.5 mensuales.

SECTOR SOCIAL			
SUELDO PROMEDIO DICIEMBRE 2021			
Institución	PERÍODO 2021		Sueldo Promedio
	Empleados	Sueldos en Millones de LPS	
IHADFA	43	10.6	20,542.6
PANI	187	63.5	28,297.7
INAM	103	24.0	19,417.5
CONAPREV	20	5.6	23,166.7
Total	353	103.7	24,471.2

Fuente: SPD

DISTRIBUCIÓN POR GÉNERO (SS)

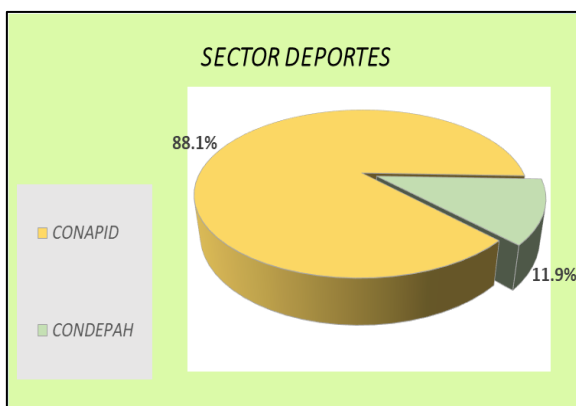


Según distribución de género en este Sector el personal masculino (SS) está representado en un 43.1% (correspondiente a 152 puestos de trabajo), y el 56.9% restante al género femenino (201 puestos de trabajo), siendo este otro sector con bastante representación del género femenino.

G. SECTOR DEPORTES (SD)

Este sector agrupa las instituciones descentralizadas que emprenden acciones para el desarrollo y promoción del deporte, así como la construcción de instalaciones para el mismo fin, y está compuesto por las siguientes instituciones:

Instituciones del Sector de Deporte		
1	CONAPID	COMISIÓN NACIONAL PRO-INSTALACIONES DEPORTIVAS Y MEJORAMIENTO DEL DEPORTE
2	CONDEPAH	CONFEDERACIÓN DEPORTIVA AUTÓNOMA DE HONDURAS



El Sector Deporte al finalizar el mes de diciembre 2021 reporta una planta de 134 puestos de trabajo, reportando una reducción de 1 plaza de trabajo en relación a diciembre 2020 que reportó 135 puestos de trabajo, en este último sector CONAPID sobresale en el número total de plazas, reportando el 88.1% del sector (118 empleados).

EMPLEADOS DEL SECTOR PÚBLICO DESCENTRALIZADO (SPD)

SECTOR DEPORTES

COMPARATIVO DICIEMBRE 2020 - 2021

(Salarios en Millones de Lempiras)

Institución	DICIEMBRE 2020		DICIEMBRE 2021		Variación			
	Empleados	Sueldos	Empleados	Sueldos	Empleados	%	Sueldos	%
CONAPID	119	25.1	118	25.3	-1	-0.8%	0.1	0.6%
CONDEPAH	16	2.5	16	2.3	0	0.0%	-0.2	-9.4%
Total	135	27.6	134	27.6	-1	-0.7%	-0.1	-0.3%

Fuente: SPD

SUELDOS Y SALARIOS (SD)

En concepto de salarios el sector deportes erogó la cantidad de L.27.6 millones, cifra que se mantiene inalterable en relación al monto erogado por concepto de sueldos y salarios al mes de diciembre 2020, reportando únicamente cambios en los montos erogados internamente en ambas instituciones. CONAPID es la institución que registra el mayor pago salarial con L.25.3 millones, cifra que incremento en L.0.15 millones en relación a la registrada a diciembre 2020 (L.25.1 millones).

SECTOR DEPORTES

SUELDO PROMEDIO DICIEMBRE 2021

Institución	PERÍODO 2021		Sueldo Promedio
	Empleados	Sueldos en Millones de LPS	
CONAPID	118	25.3	17,831.9
CONDEPAH	16	2.3	11,979.2
Total	134	27.6	17,133.1

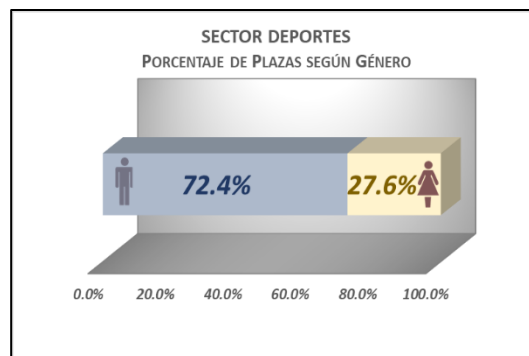
Fuente: SPD

SALARIO PROMEDIO (SD)

En relación al sueldo promedio mensual en el sector deporte registra un salario de L.17,133.1 mensual, sobresaliendo el sueldo promedio pagado por CONAPID, el cual se sitúa en L.17,831.9 mensual.

DISTRIBUCIÓN POR GÉNERO (SD)

Según distribución de género en este Sector el personal masculino (SD) representan el 72.4% (correspondiente a 97 puestos de trabajo), y el 27.6% restante al género femenino (37 puestos de trabajo), siendo este sector el que registra mayor representación masculina en puestos de trabajo.



X. CONCLUSIONES Y RECOMENDACIONES

CONCLUSIONES

- El número de puestos de trabajo en el Sector Público Descentralizado totalizó en 29,274 puestos. En relación a diciembre del año anterior (2020) registra una disminución de 421 plazas de trabajo. A nivel salarial el pago por este concepto totalizó en L.9,782.5 millones, superior en L.342.1 millones en relación al monto registrado a diciembre 2020 (L.9,440.4 millones).
- El sueldo promedio del SPD a Diciembre 2021 es de L.27,847.6 mensual, y a nivel de categorías un empleado permanente del SPD devenga en promedio L.29,002.0 y en la modalidad de no permanente (jornal, contrato/especiales y servicios profesionales) un empleado gana un salario promedio mensual de L.18,121.8.
- La población femenina representa el 49% del total de puestos de trabajo del sector y absorbe el 48% de la planilla pagada. El sueldo promedio mensual de los hombres fue de L.27,906.1, ligeramente superior en comparación al sueldo promedio de las mujeres de L.27,786.8 mensuales.
- Según reportes al mes de diciembre 2021, el personal permanente del SPD aumentó en un 0.1% (22 plazas) comparado con los registros a diciembre 2020, por otra parte, el personal no permanente registra una disminución neta aproximada del 12.5%, es decir 443 puestos de trabajo.
- A pesar de que la ejecución de metas institucionales del SPD se ha visto afectada por la crisis generada por la pandemia del COVID-19, las políticas gubernamentales relacionadas con RRHH han sido dirigidas a preservar las plazas de trabajo, apoyadas al menos en los primeros 9 meses del período 2021, de herramientas tecnológicas (teletrabajo) para evitar contagios en lugares de trabajo.

RECOMENDACIONES

- A efectos de dar cumplimiento a la normativa vigente, es importante que las instituciones que conforman el SPD remitan información en tiempo y forma. Para la consolidación del presente Informe se requiere información de recursos humanos (en forma física y digital) en el formato de Relación de Personal que ha sido remitido a cada una de las Instituciones a través de sus enlaces en el área de Recursos Humanos.

Asimismo, también se requiere información referente a beneficios e impactos económicos derivados de negociaciones de Contratos Colectivos y monto de colaterales pagados por las Instituciones del SPD a sus empleados.

XI. ANEXOS

IX.I. Número de Empleados del Sector Público Descentralizado Diciembre 2021

No.	Institución	Permanente	Contrato	Jornal	Contratos Especiales	Servicios Profesionales	Total	%
1	IHSS	5,061	1,220	0	101	0	6,382	21.8%
2	UNAH	7,239	0	0	0	0	7,239	24.7%
3	ENEE	1,933	250	0	0	0	2,183	7.5%
4	HONDUTEL	2,017	46	4	0	0	2,067	7.1%
5	SANAA	773	105	0	21	0	899	3.1%
6	ENP	765	0	28	1	11	805	2.7%
7	INA	712	0	0	0	0	712	2.4%
8	INFOP	750	389	51	0	0	1,190	4.1%
9	BCH	1,180	111	0	0	0	1,291	4.4%
10	UPNFM	759	40	0	0	0	799	2.7%
11	BANADESA	285	150	0	0	0	435	1.5%
12	HONDUCOR	414	0	0	0	0	414	1.4%
13	INJUPEMP	454	0	0	0	15	469	1.6%
14	CNBS	468	5	0	0	0	473	1.6%
15	INPREMA	304	16	0	0	0	320	1.1%
16	IPM	306	15	0	0	0	321	1.1%
17	PANI	174	13	0	0	0	187	0.6%
18	CONAPID	117	0	0	0	1	118	0.4%
19	IHAH	116	1	0	0	0	117	0.4%
20	INE	99	44	0	134	7	284	1.0%
21	BANPROVI	352	19	0	0	0	371	1.3%
22	IHT	91	62	0	0	0	153	0.5%
23	BANASUPRO	354	1	2	0	18	375	1.3%
24	IHMA	70	13	0	2	1	86	0.3%
25	INAM	98	5	0	0	0	103	0.4%
26	CONSUCOOP	95	0	0	0	3	98	0.3%
27	IHADFA	41	2	0	0	0	43	0.1%
28	INPREUNAH	50	0	1	8	0	59	0.2%
29	EDUCREDITO	23	1	0	0	0	24	0.1%
30	FNH	14	9	0	0	0	23	0.1%
31	CDPC	33	1	0	0	0	34	0.1%
32	CONDEPAH	11	2	0	0	3	16	0.1%
33	UNAG	781	87	0	0	3	871	3.0%
34	CONAPREV	17	2	0	1	0	20	0.1%
35	UNACIFOR	186	29	0	0	0	215	0.7%
36	IHCIETI	26	32	0	0	20	78	0.3%
Totales		26,168	2,670	86	268	82	29,274	100.0%

IX.II. Salarios Pagados por el Sector Público Descentralizado A Diciembre 2021

(Salarios en millones de Lempiras)

No.	Institución	Permanente	Contrato	Jornal	Contratos Especiales	Servicios Profesionales	Total	%
1	IHSS	1,751.8	253.6	0.0	19.3	0.0	2,024.7	20.7%
2	UNAH	2,601.7	1.0	0.0	0.8	0.0	2,603.5	26.6%
3	ENEE	772.8	72.4	0.0	0.0	0.0	845.2	8.6%
4	HONDUTEL	502.7	7.6	0.3	0.0	0.0	510.6	5.2%
5	SANAA	204.4	19.2	0.0	2.2	0.0	225.8	2.3%
6	ENP	296.0	0.0	5.4	0.2	2.0	303.6	3.1%
7	INA	166.8	0.0	0.0	0.3	0.0	167.1	1.7%
8	INFOP	332.1	79.8	7.3	0.0	0.0	419.2	4.3%
9	BCH	614.7	24.1	0.0	0.0	0.0	638.8	6.5%
10	UPNFM	356.0	12.2	0.0	29.5	0.2	397.9	4.1%
11	BANADESA	62.6	22.5	0.0	0.0	0.0	85.1	0.9%
12	HONDUCOR	69.9	0.0	0.0	0.0	0.0	69.9	0.7%
13	INJUPEMP	155.9	0.0	0.0	0.0	11.0	166.9	1.7%
14	CNBS	231.7	1.8	0.0	0.0	0.0	233.5	2.4%
15	INPREMA	110.3	5.1	0.0	0.0	0.0	115.4	1.2%
16	IPM	94.0	3.0	0.0	0.0	0.0	97.0	1.0%
17	PANI	61.1	2.4	0.0	0.0	0.0	63.5	0.6%
18	CONAPID	25.2	0.0	0.0	0.0	0.1	25.3	0.3%
19	IHAH	23.5	1.4	1.1	0.0	0.0	26.0	0.3%
20	INE	30.8	7.9	0.0	4.2	6.2	49.1	0.5%
21	BANPROVI	168.0	4.6	0.0	0.0	0.0	172.6	1.8%
22	IHT	27.4	13.6	0.0	0.0	0.0	41.0	0.4%
23	BANASUPRO	67.2	0.8	0.3	0.0	5.5	73.8	0.8%
24	IHMA	15.9	2.5	0.0	0.1	0.0	18.5	0.2%
25	INAM	22.4	1.6	0.0	0.0	0.0	24.0	0.2%
26	CONSUCOOP	26.6	0.0	0.0	0.0	0.3	26.9	0.3%
27	IHADFA	10.3	0.3	0.0	0.0	0.0	10.6	0.1%
28	INPREUNAH	15.7	0.0	0.1	0.9	0.0	16.7	0.2%
29	EDUCREDITO	3.6	0.7	0.0	0.0	0.0	4.3	0.0%
30	FNH	3.3	1.0	0.0	0.0	0.2	4.5	0.0%
31	CDPC	12.8	0.2	0.0	0.0	0.0	13.0	0.1%
32	CONDEPAH	1.6	0.2	0.0	0.0	0.5	2.3	0.0%
33	UNAG	203.7	19.7	0.0	0.0	0.4	223.8	2.3%
34	CONAPREV	4.8	0.4	0.0	0.4	0.0	5.6	0.1%
35	UNACIFOR	49.1	4.3	0.0	0.0	0.0	53.4	0.5%
36	IHCIETI	10.7	6.8	0.0	0.0	6.1	23.6	0.2%
Totales		9,107.1	570.7	14.5	57.9	32.5	9,782.5	100.0%

IX.III. Comparativo Número de Empleados del Sector Público Descentralizado Diciembre 2020 - Diciembre 2021

No.	Institución	Diciembre 2020		Diciembre 2021		Variación	
						Absoluta	%
1	IHSS	5,929	20.0%	6,382	21.8%	453	7.6%
2	UNAH	7,182	24.2%	7,239	24.7%	57	0.8%
3	ENEE	2,203	7.4%	2,183	7.5%	-20	-0.9%
4	HONDUTEL	2,300	7.7%	2,067	7.1%	-233	-10.1%
5	SANAA	1,574	5.3%	899	3.1%	-675	-42.9%
6	ENP	764	2.6%	805	2.7%	41	5.4%
7	INA	715	2.4%	712	2.4%	-3	-0.4%
8	INFOP	1,197	4.0%	1,190	4.1%	-7	-0.6%
9	BCH	1,208	4.1%	1,291	4.4%	83	6.9%
10	UPNFM	1,073	3.6%	799	2.7%	-274	-25.5%
11	BANADESA	421	1.4%	435	1.5%	14	3.3%
12	HONDUCOR	423	1.4%	414	1.4%	-9	-2.1%
13	INJUPEMP	470	1.6%	469	1.6%	-1	-0.2%
14	CNBS	473	1.6%	473	1.6%	0	0.0%
15	INPREMA	333	1.1%	320	1.1%	-13	-3.9%
16	IPM	321	1.1%	321	1.1%	0	0.0%
17	PANI	178	0.6%	187	0.6%	9	5.1%
18	CONAPID	119	0.4%	118	0.4%	-1	-0.8%
19	IHAH	118	0.4%	117	0.4%	-1	-0.8%
20	INE	194	0.7%	284	1.0%	90	46.4%
21	BANPROVI	334	1.1%	371	1.3%	37	11.1%
22	IHT	148	0.5%	153	0.5%	5	3.4%
23	BANASUPRO	407	1.4%	375	1.3%	-32	-7.9%
24	IHMA	86	0.3%	86	0.3%	0	0.0%
25	INAM	96	0.3%	103	0.4%	7	7.3%
26	CONSUCOOP	88	0.3%	98	0.3%	10	11.4%
27	IHADFA	41	0.1%	43	0.1%	2	4.9%
28	INPREUNAH	50	0.2%	59	0.2%	9	18.0%
29	EDUCREDITO	24	0.1%	24	0.1%	0	0.0%
30	FNH	22	0.1%	23	0.1%	1	4.5%
31	CDPC	37	0.1%	34	0.1%	-3	-8.1%
32	CONDEPAH	16	0.1%	16	0.1%	0	0.0%
33	UNAG	824	2.8%	871	3.0%	47	5.7%
34	CONAPREV	17	0.1%	20	0.1%	3	17.6%
35	UNACIFOR	235	0.8%	215	0.7%	-20	-8.5%
36	IHCIETI	75	0.3%	78	0.3%	3	4.0%
Totales		29,695	100.0%	29,274	100.0%	-421	-1.4%

IX.IV. Comparativo Salarios Pagados por el Sector Público Descentralizado

Diciembre 2020 - Diciembre 2021

(Salarios en millones de Lempiras)

No.	Institución	A Diciembre 2020		A Diciembre 2021		Variación	
						Absoluta	%
1	IHSS	2,011.1	21.3%	2,024.7	20.7%	13.6	0.7%
2	UNAH	2,487.1	26.3%	2,603.5	26.6%	116.4	4.7%
3	ENEE	777.9	8.2%	845.2	8.6%	67.3	8.7%
4	HONDUTEL	574.2	6.1%	510.6	5.2%	-63.6	-11.1%
5	SANAA	316.7	3.4%	225.8	2.3%	-90.9	-28.7%
6	ENP	221.3	2.3%	303.6	3.1%	82.3	37.2%
7	INA	159.4	1.7%	167.1	1.7%	7.6	4.8%
8	INFOP	400.6	4.2%	419.2	4.3%	18.6	4.6%
9	BCH	592.1	6.3%	638.8	6.5%	46.7	7.9%
10	UPNFM	367.2	3.9%	397.9	4.1%	30.7	8.4%
11	BANADESA	80.5	0.9%	85.1	0.9%	4.6	5.7%
12	HONDUCOR	64.9	0.7%	69.9	0.7%	5.0	7.7%
13	INJUPEMP	163.8	1.7%	166.9	1.7%	3.1	1.9%
14	CNBS	223.1	2.4%	233.5	2.4%	10.4	4.7%
15	INPREMA	105.5	1.1%	115.4	1.2%	9.9	9.4%
16	IPM	89.1	0.9%	97.0	1.0%	7.9	8.9%
17	PANI	55.3	0.6%	63.5	0.6%	8.2	14.8%
18	CONAPID	25.1	0.3%	25.3	0.3%	0.1	0.6%
19	IHAH	20.4	0.2%	26.0	0.3%	5.6	27.5%
20	INE	43.0	0.5%	49.1	0.5%	6.1	14.2%
21	BANPROVI	140.70	0.01	172.6	0.02	31.9	22.7%
22	IHT	43.1	0.5%	41.0	0.4%	-2.1	-4.9%
23	BANASUPRO	74.9	0.8%	73.8	0.8%	-1.1	-1.4%
24	IHMA	16.6	0.2%	18.5	0.2%	1.9	11.6%
25	INAM	23.3	0.2%	24.0	0.2%	0.7	3.0%
26	CONSUCOOP	18.6	0.2%	26.9	0.3%	8.3	44.6%
27	IHADFA	8.3	0.1%	10.6	0.1%	2.3	27.7%
28	INPREUNAH	13.9	0.1%	16.7	0.2%	2.8	19.9%
29	EDUCREDITO	4.3	0.0%	4.3	0.0%	0.0	-1.2%
30	FNH	3.7	0.0%	4.5	0.0%	0.8	21.1%
31	CDPC	20.7	0.2%	13.0	0.1%	-7.7	-37.3%
32	CONDEPAH	2.5	0.0%	2.3	0.0%	-0.2	-9.4%
33	UNAG	210.1	2.2%	223.8	2.3%	13.7	6.5%
34	CONAPREV	4.5	0.0%	5.6	0.1%	1.1	24.1%
35	UNACIFOR	53.2	0.6%	53.4	0.5%	0.2	0.4%
36	IHCIETI	23.6	0.2%	23.6	0.2%	0.0	0.0%
Totales		9,440.4	100.0%	9,782.5	100.0%	342.2	3.6%

IX.V. Detalle de Género por Sectores

EMPLEADOS DEL SECTOR PÚBLICO DESCENTRALIZADO (SPD) SECTOR DESCENTRALIZADO DE EDUCACIÓN PLAZAS POR GÉNERO DICIEMBRE 2021

Institución	GÉNERO				TOTAL	
	MASCULINO		FEMENINO			
	Empleados	Sueldos	Empleados	Sueldos	Empleados	Sueldos
INFOP	719	248.4	471	170.9	1,190	419.2
UNACIFOR	142	34.4	73	19.0	215	53.4
IHCIETI	37	11.7	41	11.9	78	23.6
UNAH	3,671	1,348.5	3,568	1,255.0	7,239	2,603.5
UPNFM	380	194.7	419	203.2	799	397.9
UNAG	535	145.9	336	77.9	871	223.8
Total	5,484	1,983.6	4,908	1,737.9	10,392	3,721.4

Fuente: SPD

EMPLEADOS DEL SECTOR PÚBLICO DESCENTRALIZADO (SPD) SECTOR DE PRODUCCIÓN Y VENTA DE SERVICIOS PLAZAS POR GÉNERO DICIEMBRE 2021

Institución	GÉNERO				TOTAL	
	MASCULINO		FEMENINO			
	Empleados	Sueldos	Empleados	Sueldos	Empleados	Sueldos
ENEE	1,469	571.2	714	274.0	2,183	845.2
ENP	579	221.2	226	82.4	805	303.6
HONDUTEL	1,261	322.6	806	188.0	2,067	510.6
SANAA	695	180.4	204	45.4	899	225.8
IHMA	56	12.3	30	6.2	86	18.5
BANASUPRO	213	44.7	162	29.2	375	73.8
FNH	17	3.3	6	1.2	23	4.5
HONDUCOR	191	33.1	223	36.8	414	69.9
Total	4,481	1,388.7	2,371	663.2	6,852	2,051.9

Fuente: SPD

EMPLEADOS DEL SECTOR PÚBLICO DESCENTRALIZADO (SPD) SECTOR DE FINANZAS PLAZAS POR GÉNERO DICIEMBRE 2021

Institución	GÉNERO				TOTAL	
	MASCULINO		FEMENINO			
	Empleados	Sueldos	Empleados	Sueldos	Empleados	Sueldos
EDUCREDITO	11	1.48	13	2.8	24	4.3
BANHPROVI	184	88.5	187	84.1	371	172.6
BCH	764	364.6	527	274.2	1,291	638.8
BANADESA	203	41.1	232	44.0	435	85.1
CNBS	223	115.1	250	118.4	473	233.5
Total	1,385	610.8	1,209	523.5	2,594	1,134.3

Fuente: SPD

EMPLEADOS DEL SECTOR PÚBLICO DESCENTRALIZADO (SPD)
SECTOR DE PREVISIÓN SOCIAL
PLAZAS POR GÉNERO DICIEMBRE 2021

Institución	GÉNERO				TOTAL	
	MASCULINO		FEMENINO			
	Empleados	Sueldos	Empleados	Sueldos	Empleados	Sueldos
IHSS	2,081	601.5	4,301	1,423.2	6,382	2,024.7
INJUPEMP	196	70.8	273	96.1	469	166.9
INPREMA	146	52.7	174	62.7	320	115.4
IPM	148	46.2	173	50.8	321	97.0
INPREUNAH	20	6.6	39	10.1	59	16.7
Total	2,591	777.8	4,960	1,642.9	7,551	2,420.7

Fuente: SPD

EMPLEADOS DEL SECTOR PÚBLICO DESCENTRALIZADO (SPD)
SECTOR ECONÓMICO Y SERVICIOS DE APOYO
PLAZAS POR GÉNERO DICIEMBRE 2021

Institución	GÉNERO				TOTAL	
	MASCULINO		FEMENINO			
	Empleados	Sueldos	Empleados	Sueldos	Empleados	Sueldos
INA	401	96.5	311	70.6	712	167.1
IHT	59	16.8	94	24.2	153	41.0
IHAH	75	16.5	42	9.5	117	26.0
CONSUCOOP	42	12.1	56	14.8	98	26.9
INE	142	25.2	142	23.9	284	49.1
CDPC	17	6.8	17	6.2	34	13.0
Total	736	173.9	662	149.2	1,398	323.1

Fuente: SPD

EMPLEADOS DEL SECTOR PÚBLICO DESCENTRALIZADO (SPD)
SECTOR SOCIAL
PLAZAS POR GÉNERO DICIEMBRE 2021

Institución	GÉNERO				TOTAL	
	MASCULINO		FEMENINO			
	Empleados	Sueldos	Empleados	Sueldos	Empleados	Sueldos
IHADFA	21	5.0	22	5.6	43	10.6
PANI	106	33.3	81	30.2	187	63.5
INAM	14	3.0	89	21.1	103	24.0
CONAPREV	11	2.5	9	3.1	20	5.6
Total	152	43.8	201	59.9	353	103.7

Fuente: SPD

EMPLEADOS DEL SECTOR PÚBLICO DESCENTRALIZADO (SPD)
SECTOR DE DEPORTES
PLAZAS POR GÉNERO DICIEMBRE 2021

Institución	GÉNERO				TOTAL	
	MASCULINO		FEMENINO			
	Empleados	Sueldos	Empleados	Sueldos	Empleados	Sueldos
CONAPID	87	18.4	31	6.9	118	25.3
CONDEPAH	10	1.5	6	0.8	16	2.3
Total	97	19.9	37	7.7	134	27.6

Fuente: SPD

IX.VI. Detalle por Sectores

EMPLEADOS DEL SECTOR PÚBLICO DESCENTRALIZADO (SPD)

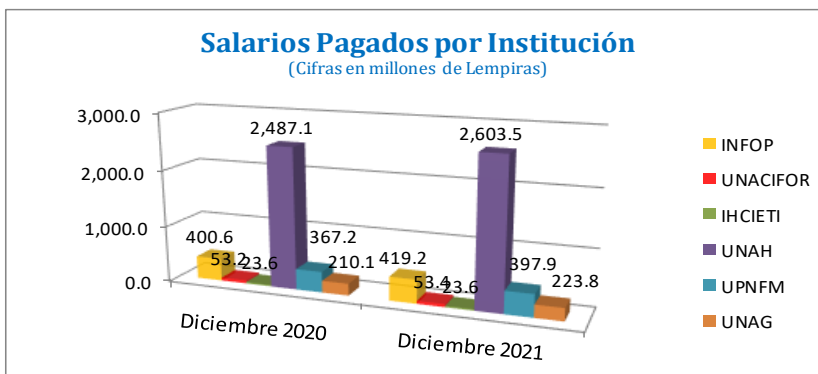
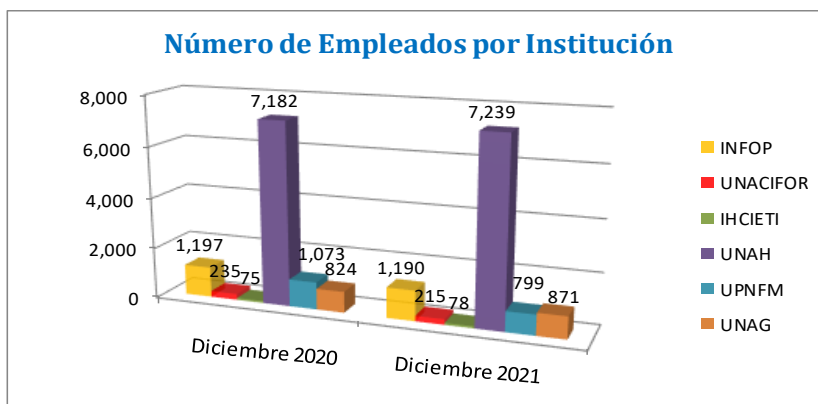
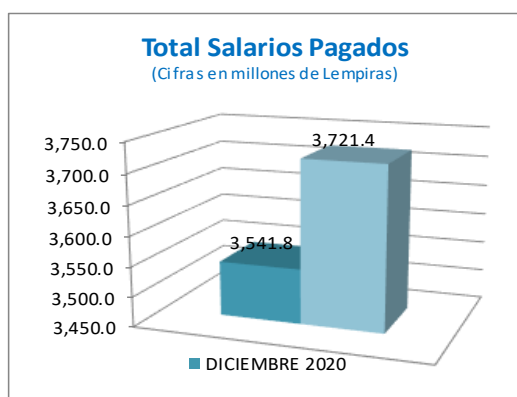
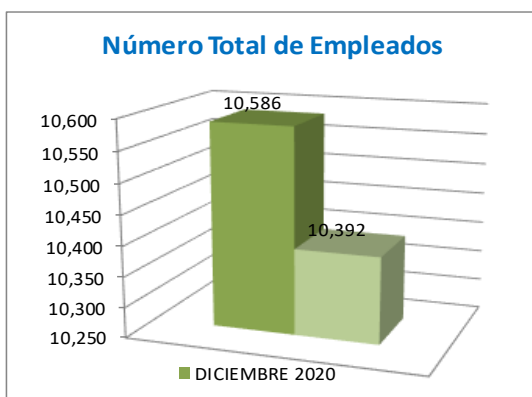
SECTOR EDUCACIÓN

COMPARATIVO DICIEMBRE 2020 - 2021

(Salarios en Millones de Lempiras)

Institución	DICIEMBRE 2020		DICIEMBRE 2021		Variación			
	Empleados	Sueldos	Empleados	Sueldos	Empleados	%	Sueldos	%
INFOP	1,197	400.6	1,190	419.2	-7	-0.6%	18.6	4.6%
UNACIFOR	235	53.2	215	53.4	-20	-8.5%	0.2	0.4%
IHCITI	75	23.6	78	23.6	3	4.0%	0.0	0.0%
UNAH	7,182	2,487.1	7,239	2,603.5	57	0.8%	116.4	4.7%
UPNFM	1,073	367.2	799	397.9	-274	-25.5%	30.7	8.4%
UNAG	824	210.1	871	223.8	47	5.7%	13.7	6.5%
Total	10,586	3,541.8	10,392	3,721.4	-194	-1.8%	179.6	5.1%

Fuente: SPD



EMPLEADOS DEL SECTOR PÚBLICO DESCENTRALIZADO (SPD)

SECTOR PRODUCCIÓN Y VENTA DE SERVICIOS

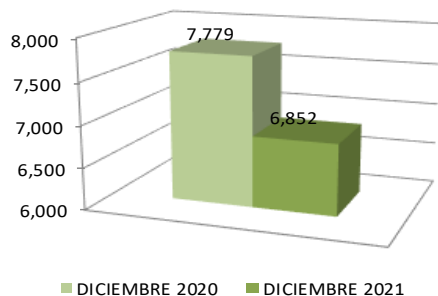
COMPARATIVO DICIEMBRE 2020 - 2021

(Salarios en Millones de Lempiras)

Institución	DICIEMBRE 2020		DICIEMBRE 2021		Variación			
	Empleados	Sueldos	Empleados	Sueldos	Empleados	%	Sueldos	%
ENEE	2,203	777.9	2,183	845.2	-20	-0.9%	67.3	8.7%
ENP	764	221.3	805	303.6	41	5.4%	82.3	37.2%
HONDUTEL	2,300	574.2	2,067	510.6	-233	-10.1%	-63.6	-11.1%
SANAA	1,574	316.7	899	225.8	-675	-42.9%	-90.9	-28.7%
IHMA	86	16.6	86	18.5	0	0.0%	1.9	11.6%
BANASUPRO	407	74.9	375	73.8	-32	-7.9%	-1.1	-1.4%
FNH	22	3.7	23	4.5	1	4.5%	0.8	21.1%
HONDUCOR	423	64.9	414	69.9	-9	-2.1%	5.0	7.7%
Total	7,779	2,050.2	6,852	2,051.9	-927	-11.9%	1.7	0.1%

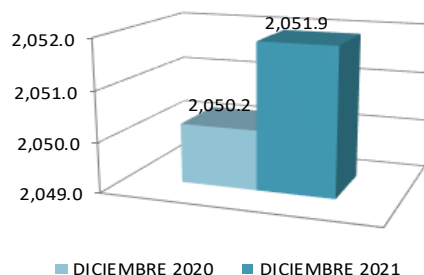
Fuente: SPD

Número Total de Empleados

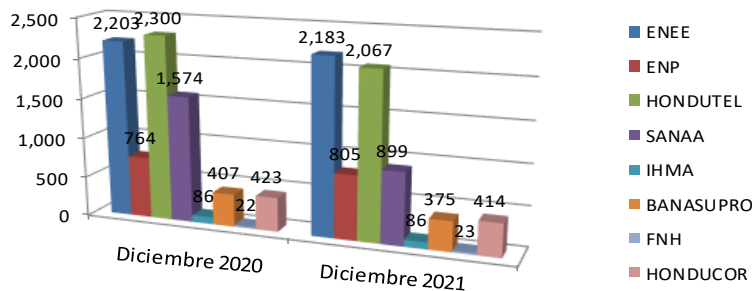


Total Salarios Pagados

(Cifras en millones de Lempiras)

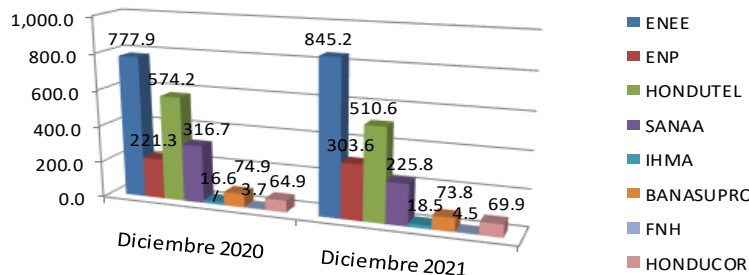


Número de Empleados por Institución



Salarios Pagados por Institución

(Cifras en millones de Lempiras)



EMPLEADOS DEL SECTOR PÚBLICO DESCENTRALIZADO (SPD)

SECTOR FINANZAS

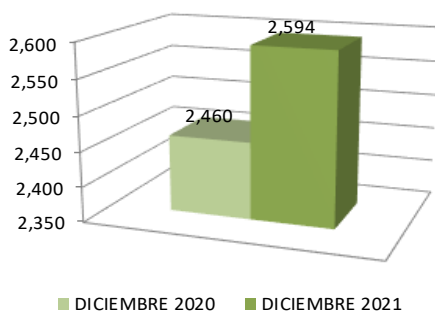
COMPARATIVO DICIEMBRE 2020 - 2021

(Salarios en Millones de Lempiras)

Institución	DICIEMBRE 2020		DICIEMBRE 2021		Variación			
	Empleados	Sueldos	Empleados	Sueldos	Empleados	%	Sueldos	%
EDUCREDITO	24	4.3	24	4.3	0	0.0%	0.0	-1.2%
BANHPROVI	334	140.7	371	172.6	37	11.1%	31.9	22.7%
BCH	1,208	592.1	1,291	638.8	83	6.9%	46.7	7.9%
BANADESA	421	80.5	435	85.1	14	3.3%	4.6	5.7%
CNBS	473	223.1	473	233.5	0	0.0%	10.4	4.7%
Total	2,460	1,040.7	2,594	1,134.3	134	5.4%	93.6	9.0%

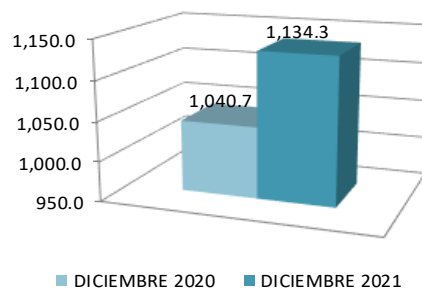
Fuente: SPD

Número Total de Empleados

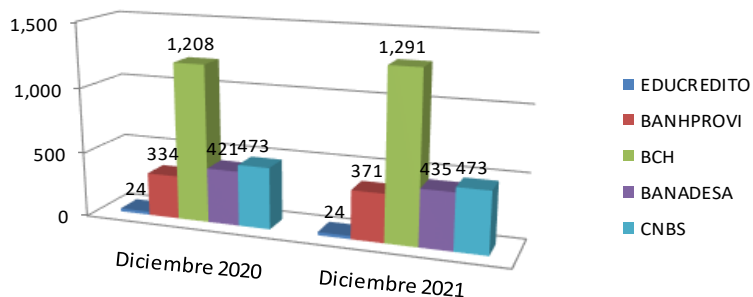


Total Salarios Pagados

(Cifras en millones de Lempiras)

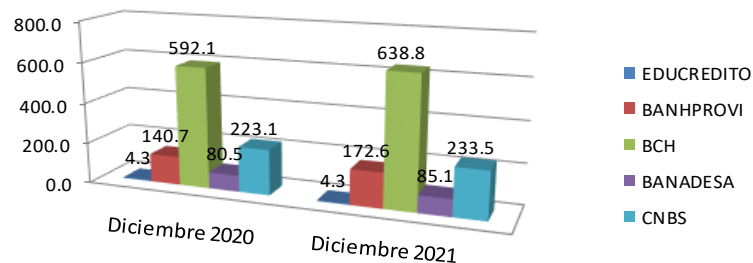


Número de Empleados por Institución



Salarios Pagados por Institución

(Cifras en millones de Lempiras)



EMPLEADOS DEL SECTOR PÚBLICO DESCENTRALIZADO (SPD)

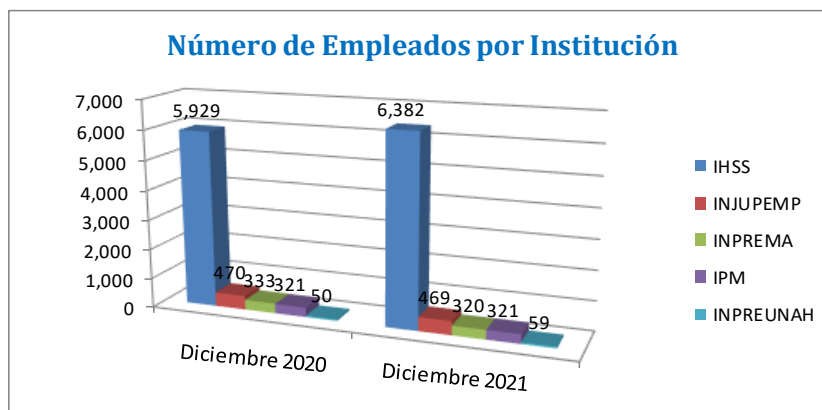
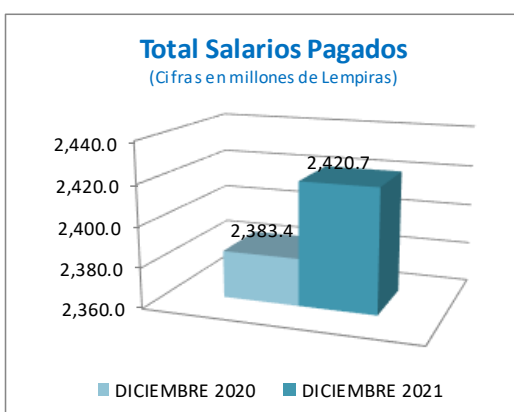
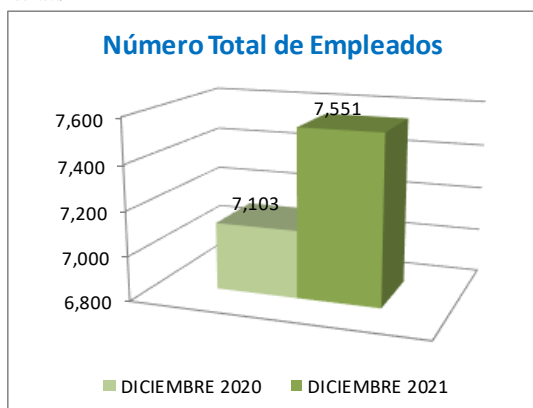
SECTOR PREVISIÓN SOCIAL

COMPARATIVO DICIEMBRE 2020 - 2021

(Salarios en Millones de Lempiras)

Institución	DICIEMBRE 2020		DICIEMBRE 2021		Variación			
	Empleados	Sueldos	Empleados	Sueldos	Empleados	%	Sueldos	%
IHSS	5,929	2,011.1	6,382	2,024.7	453	7.6%	13.6	0.7%
INJUPEMP	470	163.8	469	166.9	-1	-0.2%	3.1	1.9%
INPREMA	333	105.5	320	115.4	-13	-3.9%	9.9	9.4%
IPM	321	89.1	321	97.0	0	0.0%	7.9	8.9%
INPREUNAH	50	13.9	59	16.7	9	18.0%	2.8	19.9%
Total	7,103	2,383.4	7,551	2,420.7	448	6.3%	37.3	1.6%

Fuente: SPD



EMPLEADOS DEL SECTOR PÚBLICO DESCENTRALIZADO (SPD)

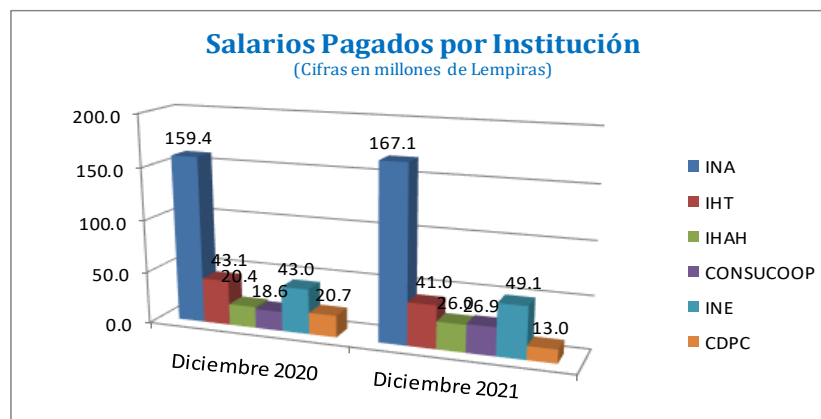
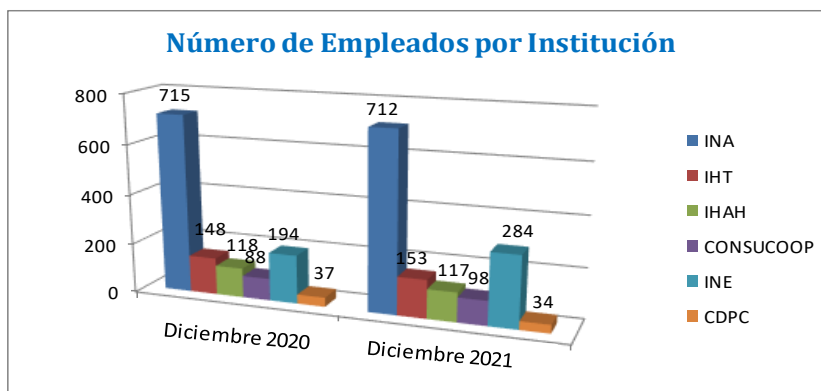
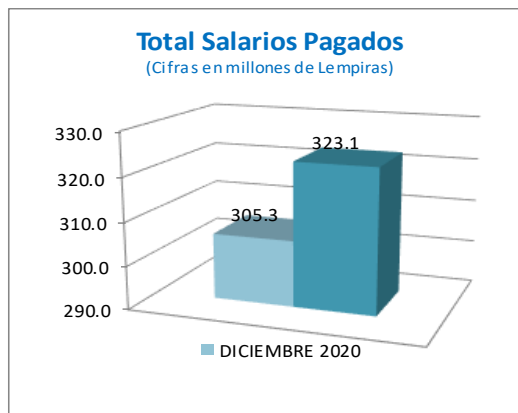
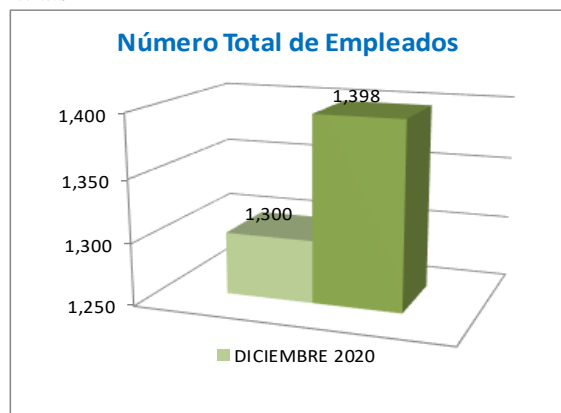
SECTOR ECONÓMICO Y SERVICIOS DE APOYO

COMPARATIVO DICIEMBRE 2020 - 2021

(Salarios en Millones de Lempiras)

Institución	DICIEMBRE 2020		DICIEMBRE 2021		Variación			
	Empleados	Sueldos	Empleados	Sueldos	Empleados	%	Sueldos	%
INA	715	159.4	712	167.1	-3	-0.4%	7.6	4.8%
IHT	148	43.1	153	41.0	5	3.4%	-2.1	-4.9%
IHAH	118	20.4	117	26.0	-1	-0.8%	5.6	27.5%
CONSUCOOP	88	18.6	98	26.9	10	11.4%	8.3	44.6%
INE	194	43.0	284	49.1	90	46.4%	6.1	14.2%
CDPC	37	20.7	34	13.0	-3	-8.1%	-7.7	-37.3%
Total	1,300	305.3	1,398	323.1	98	7.5%	17.8	5.8%

Fuente: SPD



EMPLEADOS DEL SECTOR PÚBLICO DESCENTRALIZADO (SPD)

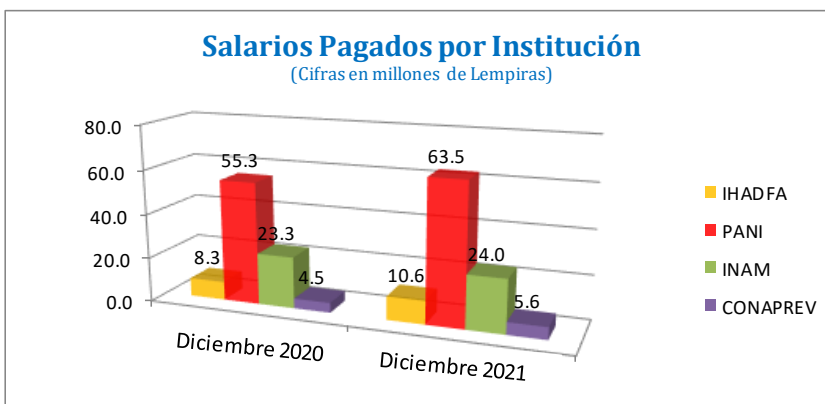
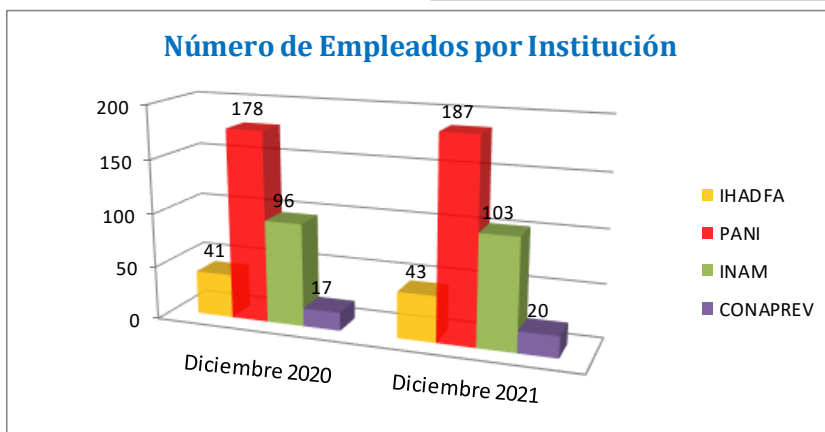
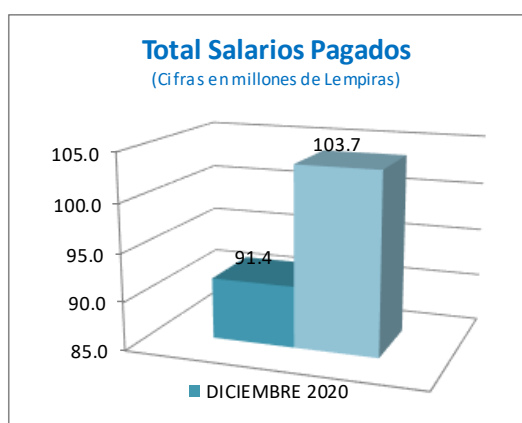
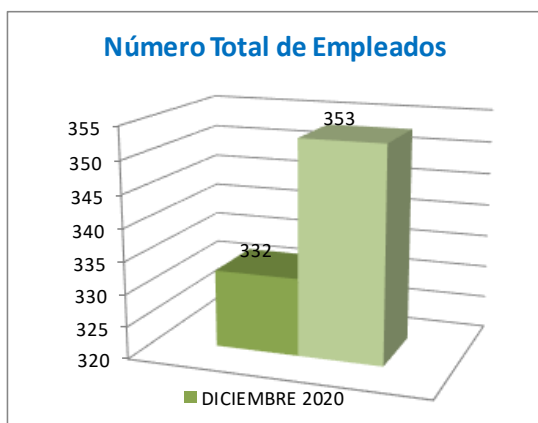
SECTOR SOCIAL

COMPARATIVO DICIEMBRE 2020 - 2021

(Salarios en Millones de Lempiras)

Institución	DICIEMBRE 2020		DICIEMBRE 2021		Variación			
	Empleados	Sueldos	Empleados	Sueldos	Empleados	%	Sueldos	%
IHADFA	41	8.3	43	10.6	2	4.9%	2.3	27.7%
PANI	178	55.3	187	63.5	9	5.1%	8.2	14.8%
INAM	96	23.3	103	24.0	7	7.3%	0.7	3.0%
CONAPREV	17	4.5	20	5.6	3	17.6%	1.1	24.1%
Total	332	91.4	353	103.7	21	6.3%	12.3	13.4%

Fuente: SPD



EMPLEADOS DEL SECTOR PÚBLICO DESCENTRALIZADO (SPD)

SECTOR DEPORTES

COMPARATIVO DICIEMBRE 2020 - 2021

(Salarios en Millones de Lempiras)

Institución	DICIEMBRE 2020		DICIEMBRE 2021		Variación			
	Empleados	Sueldos	Empleados	Sueldos	Empleados	%	Sueldos	%
CONAPID	119	25.1	118	25.3	-1	-0.8%	0.1	0.6%
CONDEPAH	16	2.5	16	2.3	0	0.0%	-0.2	-9.4%
Total	135	27.6	134	27.6	-1	-0.7%	-0.1	-0.3%

Fuente: SPD

