

**H
O
N
D
U
R
A
S**

República de Honduras
Secretaría de Finanzas

**Informe de Liquidación del
Presupuesto General de
Ingresos y Egresos
de la República y de las
Instituciones Descentralizadas**

Ejercicio Fiscal 2021

LIQUIDACIÓN DEL PRESUPUESTO GENERAL DE INGRESOS Y EGRESOS DE LA REPÚBLICA

Ejercicio Fiscal 2021

Tabla de Contenido

Presentación	3
1. Situación Macroeconómica y Fiscal del Ejercicio Fiscal 2021	4
2. Presupuesto de Ingresos y Egresos del Sector Público.....	6
2.1. Ingresos Totales.....	6
2.2. Egresos Totales	7
3. Presupuesto de Ingresos del Sector Público por Tipo de Administración	7
4. Presupuesto de Egresos del Sector Público por Tipo de Administración.....	9
5. Modificaciones Presupuestarias del Sector Público	11
6. Deuda Pública	12
7. Inversión Pública	13
8. Anexos	15

Índice de Tablas

Tabla 1. Balance del Sector Público No Financiero.	4
Tabla 2. Seguimiento al Cumplimiento de las Reglas Macrofiscales 2021.	5
Tabla 3. Ingresos y Egresos Totales del Sector Público por Tipo del Ejercicio Fiscal 2021.	6
Tabla 4. Clasificación Económica de los Ingresos Totales del Sector Público del Ejercicio Fiscal 2021.	8
Tabla 5. Ingresos Totales por Niveles del Sector Público del Ejercicio Fiscal de 2021.	8
Tabla 6. Clasificación Económica de los Egresos Totales del Sector Público del Ejercicio Fiscal 2021.	9
Tabla 7. Egresos Totales por Gabinete Sectorial del Sector Público del Ejercicio Fiscal 2021.	10
Tabla 8. Modificaciones por Gabinete Sectorial del Sector Público del Ejercicio Fiscal 2021.	11
Tabla 9. Deuda Pública de la Administración Pública	12

Índice de Anexos

Anexo 1. Programación y Recaudación de los Ingresos Totales del Sector Público por Rubro del Ejercicio Fiscal 2021.	
Anexo 2. Egresos Totales del Sector Público por Tipo y Grupo (Fondos Totales) del Ejercicio Fiscal 2021.	
Anexo 3. Egresos Totales del Sector Público por Tipo y Grupo (Fondos Nacionales) del Ejercicio Fiscal 2021.	
Anexo 4. Egresos Totales del Sector Público por Tipo y Grupo (Fondos Externos) del Ejercicio Fiscal 2021.	
Anexo 5. Egresos Totales del Sector Público por Gabinete Sectorial e Institución del Ejercicio Fiscal 2021.	
Anexo 6. Incremento de Fideicomisos del Ejercicio Fiscal 2021.	
Anexo 7. Modificaciones por Institución y Fuente de Financiamiento del Ejercicio Fiscal 2021.	
Anexo 8. Programación y Recaudación de los Ingresos Totales – Comparativo de los Ejercicios Fiscales 2019-2021.	
Anexo 9. Egresos Totales por Institución – Comparativo de los Ejercicios Fiscales 2019-2021.	

LIQUIDACIÓN DEL PRESUPUESTO GENERAL DE INGRESOS Y EGRESOS DE LA REPÚBLICA

Ejercicio Fiscal 2021

Presentación

La Secretaría de Estado en el Despacho de Finanzas (SEFIN), en cumplimiento a lo dispuesto en los Artículos 42, 43, 44, 53 y 100 de la Ley Orgánica del Presupuesto, ha elaborado el Informe de la Ejecución Presupuestaria del Sector Público, correspondiente al Ejercicio Fiscal 2021.

El informe en referencia incluye tres apartados que corresponden a la siguiente información: Apartado I: Se muestran las cifras consolidadas del Sector Público (ingresos, gastos y modificaciones presupuestarias); además un resumen de la Inversión Pública, la Deuda Pública¹ y el avance del Marco Macro Fiscal de Mediano Plazo (MMFMP) 2018–2021. II: Informe de Liquidación del Presupuesto General de Ingresos y Egresos de la Administración Central, Apartado III: Informe de Liquidación del Presupuesto General de Ingresos y Egresos del Sector Descentralizado. Asimismo, se presenta como parte de los documentos que acompañan la liquidación el Informe Anual de Gestión Institucional preparado por la Secretaría de Coordinación General de Gobierno.

En cuanto a la metodología para la elaboración del informe de ejecución presupuestaria se utilizan las cifras del presupuesto en los diferentes momentos del gasto, los cuales incluyen, aprobado, vigente, devengado y pagado; en los ingresos, se incluyen los momentos aprobado, vigente, recaudado y percibido. Asimismo, se utiliza un conjunto de clasificadores de cuentas presupuestarias que posibilitan un análisis objetivo de las acciones ejecutadas por el sector público, agrupando los recursos y gastos de acuerdo con ciertos criterios, en base a sus distintas combinaciones y posibilidades de agregación.

La fuente de información para el análisis y elaboración de este documento provienen de los datos registrados por las Instituciones del Sector Público, en el Sistema de Administración Financiera Integrada (SIAFI).

¹ Deuda Pública de la Administración Central.

1. Situación Macroeconómica y Fiscal del Ejercicio Fiscal 2021

Durante 2021 el país registró un crecimiento del Producto Interno Bruto (PIB) real de 12.5%, indicando la consolidación de la fase de recuperación de la economía nacional iniciada en marzo de 2021, después de que un año atrás fuera afectada de manera significativa por los efectos de las medidas de confinamiento de la población, para frenar el contagio del COVID-19, trayendo consigo la suspensión de la actividad productiva a lo que se suma el impacto de las Tormentas Tropicales Eta e Iota.

El avance en el proceso de vacunación, la implementación de protocolos de bioseguridad, y la adaptación de la población a las medidas sanitarias, dieron paso a la reactivación económica no solo interna sino a nivel mundial, lo que se evidencia en la mayor demanda externa de los principales socios comerciales, así como por el aumento de la demanda interna, reflejada en un incremento del consumo e inversión privada; lo anterior, en línea con el ingreso disponible de los hogares y empresas, determinado por el flujo de remesas familiares y la recuperación parcial de los empleos formales.

La variación interanual del IPC se situó en 5.32% a diciembre de 2021, la balanza de pago reflejó un déficit de US\$1,385.4 millones (4.9% del PIB). La demanda interna se incrementó en 19.3% (caída de 8.6% en 2020), principalmente por el consumo final privado, que mostro una variación positiva de 15.1% (caída de 6.2% en 2020), debido a la disponibilidad del ingreso de los hogares, tanto por la recuperación de las remuneraciones en congruencia con el desempeño favorable de las actividades económicas como por la recepción de remesas familiares (*ver tabla 1*).

Tabla 1. Balance del Sector Público No Financiero.

CONCEPTO	2020	Proyección 2021 ^{a/}	Ejecución 2021 ^{b/}	2020	Proyección 2021 ^{a/}	Ejecución 2021 ^{b/}
	Millones de Lempiras			% del PIB		
Ingresos Totales	165,971.6	195,011.9	205,257.6	28.3	30.5	30.0
Ingresos tributarios	96,255.8	108,296.1	131,455.3	16.4	16.9	19.2
Contribuciones a la previsión social	22,032.4	24,505.9	23,452.3	3.8	3.8	3.4
Venta de bienes y servicios	30,229.8	37,797.6	34,345.2	5.2	5.9	5.0
Otros ingresos	17,453.6	24,412.3	16,004.8	3.0	3.8	2.3
Gastos Totales^{c/}	198,416.9	229,265.2	230,385.5	33.9	35.9	33.7
Gastos Corrientes	169,911.6	191,596.7	192,299.9	29.0	30.0	28.1
Sueldos y salarios	71,480.7	81,362.6	80,087.8	12.2	12.7	11.7
Compra de bienes y servicios	53,976.2	62,767.6	63,196.0	9.2	9.8	9.2
Pago de jubilaciones y pensiones y Transferencias al Sector Privado	22,401.5	26,938.3	28,165.2	3.8	4.2	4.1
Otros gastos corrientes	22,053.2	20,528.3	20,850.9	3.8	3.2	3.0
Gastos de Capital	28,505.3	37,668.5	38,085.6	4.9	5.9	5.6
BALANCE GLOBAL SPNF	-32,445.3	-34,253.3	-25,127.8	-5.5	-5.4	-3.7

Fuente: DPMF-SEFIN

a/ Cláusula de Excepción Decreto 27-2021.

b/ Preliminar

c/ No incluye la Concesión Neta de Préstamos, porque ahora se registra "bajo la línea" en el financiamiento

Los datos fiscales al cierre de 2021 muestran en el SPNF un déficit de L25,127.8 millones², financiados con recursos provenientes de fuentes internas por L22,834.2 millones, básicamente por la mayor colocación de Bonos Gobierno de Honduras (GDH) de la Administración Central (AC) y por préstamos del Banco Central de Honduras (BCH) a la AC con recursos provenientes del Fondo Monetario Internacional (FMI) como apoyo presupuestario para atender las necesidades derivadas de la pandemia del COVID-19 y de las Tormentas Tropicales Eta e Iota; lo anterior, aunado a mayores recursos externos de L2,293.7 millones, correspondientes básicamente a desembolsos externos netos para proyectos y programas esencialmente con el Banco Interamericano de Desarrollo (BID), Banco Centroamericano de Integración Económica (BCIE) y Banco Mundial (BM).

A diciembre de 2021, el financiamiento de la AC fue de L33,956.7 millones (5.0% del PIB), de los cuales, L30,977.2 millones provienen de recursos internos y L 2,979.5 millones de fuentes externas.

Es importante mencionar que el cumplimiento de las Reglas Macrofiscales durante 2021 estuvo influenciado por el uso de las Reglas de Excepción establecidas en el Artículo 4, numeral 1) de la Ley de Responsabilidad Fiscal (LRF). En tal sentido, los resultados de las finanzas públicas al cierre de 2021 se vieron reflejados con el debidocumplimiento por sexto año consecutivo de cada una de las **tres Reglas Macrofiscales** contenida en la LRF desde su aprobación en 2016:

La siguiente tabla muestra el cumplimiento por quinto año consecutivo de las tres Reglas Macro Fiscales contenida en la Ley de Responsabilidad Fiscal desde su aprobación en 2016 (ver *tabla 2*).

Tabla 2. Seguimiento al Cumplimiento de las Reglas Macrofiscales 2021.

Detalle	Meta 2021 ^{a/}	Cierre 2021 ^{b/}	Observaciones
Regla 1 Déficit SPNF (% del PIB)	-5.4%	-3.7%	Se Cumplió
Regla 2 Tasa de Crecimiento Anual del Gasto Corriente ^{c/} de la AC (%)	13.8% - 15.7%	15.1%	Se Cumplió
Regla 3 Nuevos atrasos de pagos de la AC mayores a 45 días (% del PIB)	0.5%	0.3%	Se Cumplió

Fuente: Dirección General de Política Macro Fiscal (DPMF) SEFIN.

a/ En línea con la Cláusula de Excepción Decreto No.27-2021.

b/ Preliminar

c/ Se refiere al Gasto Corriente Primario como lo establece el Reglamento de la LRF.

² Equivalente a 3.7% del PIB, este resultado está en línea con lo establecido en la Cláusula de Excepción mediante Decreto 177-2020.

Adicionalmente, se tiene el compromiso de aplicar las reformas estructurales en el sector energía y los ajustes al gasto de la Empresa Nacional de Energía Eléctrica (ENEE), la cual para 2021 muestra un déficit de L3,962.2 millones (0.6% del PIB), menor en L611.6 millones en relación al cierre 2020 (L4,573.8 millones), dicho déficit es explicado principalmente por los gastos de operación y al gasto de capital, asimismo por los altos niveles de pérdidas técnicas y no técnicas, las cuales generan una sustanciosa pérdida para la ENEE al no lograr recuperar mediante facturación la energía generada por la empresa, dejando a la misma sin margen de utilidad y sin los ingresos necesarios para realizar las inversiones que se requieren para robustecer y hacer crecer la generación.

2. Presupuesto de Ingresos y Egresos del Sector Público

2.1. Ingresos Totales

Los ingresos totales recaudados durante 2021 por la Administración Pública ascendieron a 296,248,086,769 Lempiras, frente a los 286,251,482,627 Lempiras recaudados en el 2020 podemos observar un aumento en la recaudación de 9,996,604,142 Lempiras respecto del año anterior (*ver anexo 1*).

Durante el año 2021 los Ingresos Corrientes ascendieron a un monto de 203,105,455,826 Lempiras procedentes de ingresos tributarios, no tributarios e ingresos de operación; los Ingresos de Capital 3,971,802,604 Lempiras compuestos por Recursos Propios y Donaciones. Las Fuentes Financieras registran un valor de 89,170,828,339 Lempiras, conformados por 15,098,166,441 Lempiras de Obtención de Préstamos, 45,065,054,663 Lempiras obtenidos de la colocación de títulos y valores a largo plazo y 29,007,607,235 Lempiras de activos financieros (*ver tabla 3*).

Tabla 3. Ingresos y Egresos Totales del Sector Público por Tipo del Ejercicio Fiscal 2021.

Código	Descripción	Presupuesto Anual				% de Rec./ Ejec.
		Aprobado	Vigente	Devengado/ Recaudado	Pagado/ Percibido	
I	INGRESOS	288,871,117,115	329,172,430,918	296,248,086,769	295,790,186,255	90.0
1	Ingresos Corrientes	199,478,014,526	222,040,200,395	203,105,455,826	202,799,205,826	91.5
2	Ingresos de Capital	5,082,984,684	6,333,603,099	3,971,802,604	3,971,802,604	62.7
3	Fuentes de Financiamiento	84,310,117,905	100,798,627,424	89,170,828,339	89,019,177,825	88.5
II	EGRESOS	288,871,117,115	329,172,430,918	288,549,904,344	262,230,219,361	87.7
1	Egresos Corrientes	197,517,037,694	224,110,839,462	203,364,438,614	181,448,532,536	90.7
2	Egresos de Capital	30,398,253,326	40,702,814,364	32,205,852,453	28,171,195,884	79.1
3	Aplicaciones Financieras	60,955,826,095	64,358,777,092	52,979,613,276	52,610,490,940	82.3

Fuente: SIAFI.

2.2. Egresos Totales

Los egresos totales de la Administración Pública presentaron una ejecución de 288,549,904,344 Lempiras, de los cuales el 70.5% corresponden a egresos corrientes (203,364,438,614 Lempiras) (*ver anexo 2*) en su mayoría por pago de sueldos y salarios, colaterales, aportes patronales y prestaciones laborales de los empleados del sector público, asimismo nuevas contrataciones de personal médico para la atención por la emergencia sanitaria así como los insumos médicos, compra de bienes y servicios que las instituciones requieren para el normal funcionamiento, en esta última categoría se encuentra la compra de energía para reventa de la Empresa Nacional de Energía Eléctrica. Los egresos de capital representan el 11.2% (32,205,852,453 Lempiras) en relación al monto total de egresos ejecutados, que corresponden a construcciones realizadas por el Estado como compras de equipos (incluye todo el equipamiento médico que se adquirió para la atención de los pacientes en los hospitales), tierras y terrenos, conceptos representativos de la inversión pública; y 52,979,613,276 Lempiras en concepto de aplicaciones financieras equivalentes a 18.4% de la ejecución total del Sector Público, cantidad que incluye el gasto realizado por los fideicomisos, la amortización de la deuda y la inversión en títulos valores.

A pesar de los desafíos relacionados con la pandemia, las autoridades siguen comprometidas con la sostenibilidad fiscal y el fortalecimiento de la administración tributaria.

3. Presupuesto de Ingresos del Sector Público por Tipo de Administración

La recaudación de ingresos que corresponde al **Sector Público Centralizado** registra un valor de 185,826,058,240 Lempiras de los cuales 122,969,481,454 Lempiras se recaudaron por *ingresos corrientes* compuesto en un 93.6% de ingresos tributarios, seguido de los ingresos no tributarios que constituyen el 3.0%, el restante 3.4% se genera de la venta de bienes y servicios del Gobierno General, rentas de la propiedad, transferencias y donaciones corrientes procedentes de las Instituciones Descentralizadas y las Empresas Públicas, los *ingresos de capital* reportan una recaudación de 3,677,440,018 Lempiras incluyen transferencias y donaciones de capital, recuperación de préstamos y disminución de fideicomisos. Las *fuentes de financiamiento* muestran una recaudación de 59,179,136,768 Lempiras, el cual incluye colocación de títulos y valores en el mercado interno y obtención de préstamos del sector externo (*ver tabla 4*).

Tabla 4. Clasificación Económica de los Ingresos Totales del Sector Público del Ejercicio Fiscal 2021.

		Aprobado	Vigente	Recaudado	Percibido	% de Recaudación
I	ADMINISTRACIÓN PÚBLICA	288,871,117,115	329,172,430,918	296,248,086,769	295,790,186,255	90.0
1	Ingresos Corrientes	199,478,014,526	222,040,200,395	203,105,455,826	202,799,205,826	91.5
2	Ingresos de Capital	5,082,984,684	6,333,603,099	3,971,802,604	3,971,802,604	62.7
3	Fuentes de Financiamiento	84,310,117,905	100,798,627,424	89,170,828,339	89,019,177,825	88.5
II	ADMINISTRACIÓN CENTRALIZADA	162,435,689,753	195,399,002,793	185,826,058,240	185,826,058,240	95.1
1	Ingresos Corrientes	102,603,980,311	122,723,802,115	122,969,481,454	122,969,481,454	100.2
2	Ingresos de Capital	3,302,821,129	4,223,891,706	3,677,440,018	3,677,440,018	87.1
3	Fuentes de Financiamiento	56,528,888,313	68,451,308,972	59,179,136,768	59,179,136,768	86.5
III	ADMINISTRACIÓN DESCENTRALIZADA	126,435,427,362	133,773,428,125	110,422,028,528	109,964,128,014	82.5
1	Ingresos Corrientes	96,874,034,215	99,316,398,280	80,135,974,372	79,829,724,372	80.7
2	Ingresos de Capital	1,780,163,555	2,109,711,393	294,362,586	294,362,586	14.0
3	Fuentes de Financiamiento	27,781,229,592	32,347,318,452	29,991,691,571	29,840,041,057	92.7

Fuente: SIAFI.

Por su parte, el **Sector Público Descentralizado** registra ingresos por 110,422,028,528 Lempiras, con un porcentaje de recaudación de 82.5% con relación al presupuesto vigente de 133,773,428,125 Lempiras; dada la diversidad de funciones asignadas a este sector los ingresos se generan por aportes a la seguridad social de los Institutos de Seguridad Social, las operaciones de las Empresas Nacionales y la actividad financiera de las Empresas Financieras Bancarias y en menor porcentaje de las transferencias de la Administración Central que reciben los Institutos Públicos y las Universidades (ver tabla 5).

Tabla 5. Ingresos Totales por Niveles del Sector Público del Ejercicio Fiscal de 2021.

		Aprobado	Vigente	Recaudado	Percibido	% de Ejecución
	ADMINISTRACIÓN CENTRALIZADA	162,435,689,753	195,399,002,793	185,826,058,240	185,826,058,240	95.1
	Administración Central	162,435,689,753	195,399,002,793	185,826,058,240	185,826,058,240	95.1
	ADMINISTRACIÓN DESCENTRALIZADA	126,435,427,362	133,773,428,125	110,422,028,528	109,964,128,014	82.5
I	Institutos Públicos Autónomos	2,898,199,217	3,739,817,735	3,558,980,610	3,407,330,096	95.2
II	Institutos de Seguridad Social	59,909,203,134	61,649,203,134	57,920,761,531	57,920,761,531	94.0
III	Universidades Nacionales	7,794,789,189	8,645,499,964	6,570,256,522	6,570,256,522	76.0
IV	Empresas Públicas Nacionales	41,138,395,826	44,816,207,305	31,208,346,360	30,902,096,360	69.6
V	Instituciones Públicas Financieras	14,694,839,996	14,922,699,987	11,163,683,505	11,163,683,505	74.8
	Total Ingresos	288,871,117,115	329,172,430,918	296,248,086,769	295,790,186,255	90.0

Fuente: SIAFI.

En la **Administración Central** la recaudación asciende a 185,826,058,240 Lempiras con una ejecución de 95.1% con relación al presupuesto vigente y procedentes de los impuestos tributarios y no tributarios, transferencias, donaciones corrientes, obtención de préstamos y colocación de títulos y valores.

En la las **Descentralizadas** se observa que las Instituciones de Seguridad Social tienen una participación del 52.5% (57,920,761,531 Lempiras) del total de los ingresos, producto de aportes patronales y del empleado para la prestación social; seguido de las Empresas Públicas que representan el 28.3% (31,208,346,360 Lempiras), dentro de estas la institución más representativa es la ENEE por la venta de servicios de energía; a las Instituciones Financieras corresponde el 10.1% cuya actividad financiera les permite generar ingresos por intereses sobre préstamos e inversión financiera, el 9.2% de participación corresponde a los Institutos Públicos Autónomos y Universidades Nacionales; cuya fuente de ingresos procede principalmente de las transferencias de la Administración Central.

4. Presupuesto de Egresos del Sector Público por Tipo de Administración

Los egresos del **Sector Público** suman 288,549,904,344 Lempiras, corresponden a gastos corrientes un monto de 203,364,438,614 Lempiras con una ejecución de 90.7% con respecto al presupuesto vigente, valor que se destinó a cumplir con los compromisos salariales, compra de bienes, servicios y asignación de transferencias (*ver tabla 6*).

Tabla 6. Clasificación Económica de los Egresos Totales del Sector Público del Ejercicio Fiscal 2021.

		Aprobado	Vigente	Devengado	Pagado	% de Ejecución
	ADMINISTRACION PUBLICA	288,871,117,115	329,172,430,918	288,549,904,344	262,230,219,361	87.7
1	Gasto Corriente	197,517,037,694	224,110,839,462	203,364,438,614	181,448,532,536	90.7
2	Gasto de Capital	30,398,253,326	40,702,814,364	32,205,852,453	28,171,195,884	79.1
3	Aplicaciones Financieras	60,955,826,095	64,358,777,092	52,979,613,276	52,610,490,940	82.3
	ADMINISTRACION CENTRALIZADA	162,435,689,753	195,399,002,793	177,583,751,060	164,998,245,267	90.9
1	Gasto Corriente	117,266,781,888	136,979,268,825	127,758,951,667	119,303,675,471	93.3
2	Gasto de Capital	26,342,583,351	35,599,469,240	30,263,944,500	26,502,837,239	85.0
3	Aplicaciones Financieras	18,826,324,514	22,820,264,728	19,560,854,893	19,191,732,557	85.7
	ADMINISTRACION DESCENTRALIZADA	126,435,427,362	133,773,428,125	110,966,153,284	97,231,974,094	83.0
1	Gasto Corriente	80,250,255,806	87,131,570,637	75,605,486,947	62,144,857,066	86.8
2	Gasto de Capital	4,055,669,975	5,103,345,124	1,941,907,954	1,668,358,645	38.1
3	Aplicaciones Financieras	42,129,501,581	41,538,512,364	33,418,758,383	33,418,758,383	80.5

Fuente: SIAFI.

Los gastos de capital por inversión en equipo, construcciones y mejoras de edificios y la ejecución de proyectos ascendieron a 32,205,852,453 Lempiras, cantidad equivalente a 79.1% con respecto al presupuesto vigente. Las Aplicaciones Financieras que incluyen la amortización de la deuda interna, externa asciende a 52,979,613,276 Lempiras.

La **Administración Pública Centralizada** registra una ejecución por 177,583,751,060 Lempiras de los cuales el 71.9% corresponde a *Egresos Corrientes* orientados a cubrir servicios generales como materiales y útiles, alimentos y utensilios, materias primas y materiales de producción, servicio de arrendamiento, servicios comercial y bancario, servicio de mantenimiento, servicios

de difusión e información, transferencias, intereses, comisiones y en su mayoría pago de sueldos y salarios; a *Egresos de Capital* se destinó un 17.1% que corresponde a construcciones adiciones y mejoras edificios y obras urbanísticas, la compra de equipo, la inversión de los proyectos y transferencias de capital; el restante 11.0% corresponde a *Aplicaciones Financieras* que comprende Amortización de Deuda Interna (Bonos y Letras) y Deuda Externa a largo plazo e Inversión Financiera.

Por su parte el **Sector Público Descentralizado** registró una ejecución de 110,966,153,284 Lempiras de los cuales el 68.1% se orientó a cubrir gastos corrientes dentro de los cuales sobresalen los gastos de funcionamiento, pago de jubilaciones y pensiones y consumo de bienes y suministros; 1.8% corresponde a la inversión en Bienes Capitalizables estos incluyen proyectos de inversión y la adquisición de equipo médico, sanitario, hospitalario e instrumental requerido por el IHSS y el Hospital Escuela Universitario para fortalecimiento de las unidades de atención y manejo de pacientes con COVID-19, y el 30.1% en Aplicaciones Financieras en concepto de adquisición de títulos y valores y concesión de préstamos de los institutos de pensión y de BANHPROVI, se incluye en esta categoría el fideicomiso Plan Concreto de INPREMA que tiene como objetivo la consolidación de deuda de los docentes; y la amortización de la deuda realizada por la ENEE, BCH, BANADESA, BANHPROVI, ENP, SANAA y CONSUCOOP.

Conforme a las reformas de la Administración Pública contenida en el Decreto Ejecutivo No. PCM 009-2018 emitido por el presidente en Consejo de Ministros, el sector público se organiza en cinco Gabinetes Sectoriales. Asimismo, se incluyen las instituciones que no forman parte del Poder Ejecutivo, las adscritas a la Secretaría de la Presidencia y las instituciones no adscritas a un Gabinete Sectorial. El siguiente cuadro muestra el presupuesto vigente y ejecutado por cada Gabinete.

Tabla 7. Egresos Totales por Gabinete Sectorial del Sector Público del Ejercicio Fiscal 2021.

	Aprobado	Vigente	Devengado	Pagado	% de Ejecución
ADMINISTRACION PUBLICA	288,871,117,115	329,172,430,918	288,549,904,344	262,230,219,361	87.7
1 Gabinete de Gobernabilidad	8,370,546,097	9,625,422,623	9,456,444,724	7,654,103,223	98.2
2 Gabinete Social	61,819,920,840	73,159,892,648	68,573,882,025	62,772,976,180	93.7
3 Gabinete Económico	89,013,012,768	95,419,968,339	75,671,536,072	74,901,408,378	79.3
4 Gabinete de Prevención, Seguridad y Defensa	19,081,902,511	20,703,995,222	20,179,720,603	18,465,124,455	97.5
5 Gabinete de Infraestructura, Servicios y Empresas Públicas	51,160,596,484	59,051,197,562	52,034,520,397	36,737,021,329	88.1
97 Entes que no Forman Parte del Poder Ejecutivo	9,201,166,643	11,217,825,190	11,175,042,961	10,614,554,163	99.6
98 Entes con Adscripción a la Secretaría de la Presidencia	835,951,641	1,202,718,150	1,096,576,601	1,067,787,566	91.2
99 Entes sin Adscripción a un Gabinete	49,388,020,131	58,791,411,184	50,362,180,962	50,017,244,065	85.7

Fuente: SIAFI.

Según el presupuesto ejecutado a nivel de Gabinetes, corresponde un 26.2% al Gabinete Económico la principal ejecución se muestra en la Secretaría de Finanzas y el Instituto Nacional de Previsión del Magisterio (INPREMA) instituto donde sobresale el otorgamiento de préstamos y el Instituto Hondureño de Seguridad Social (IHSS); el Gabinete Social representa el 23.8%

conformado en su mayoría por la ejecución de la Secretaría de Educación y la Secretaría de Salud; el Gabinete de Infraestructura, Servicios y Empresas Públicas un 18.0% integrado por la ENEE, INSEP, HONDUTEL entre otras; los Entes sin Adscripción a un Gabinete comprenden el 17.5% de la ejecución presupuestaria de la Administración Pública, conformado principalmente por la Institución 220-Deuda Pública que presenta una ejecución de 39,871,882,498 Lempiras y 449- Servicios Financieros de la Administración Central³ por 3,873,653,761 Lempiras este valor corresponde en su totalidad al registro de los fondos ejecutados por los fideicomisos “Fondo Social Reducción de la Pobreza (Vida Mejor, Reactivación Agrícola, Generación de Empleo, Subsidio Vivienda, Migración Progresiva de la Merienda al Plato Escolar)” y el “Fondo de Protección y Seguridad Poblacional”.

5. Modificaciones Presupuestarias del Sector Público

El Presupuesto General de Ingresos y Egresos de la República y de las Instituciones Descentralizadas fue modificado resultando en incrementos por 40,301,313,803 Lempiras. Del total de modificaciones presupuestarias del Sector Público el 81.8% corresponden a la Administración Central y 18.2% al Sector Descentralizado (*ver tabla 8*).

Tabla 8. Modificaciones por Gabinete Sectorial del Sector Público del Ejercicio Fiscal 2021.

Cód	Nivel Institucional	Acumulado		
		Aumento	Disminución	Monto
	ADMINISTRACION PUBLICA	169,958,962,507	129,657,648,704	40,301,313,803
1	Gabinete de Gobernabilidad	5,970,361,599	4,715,485,073	1,254,876,526
2	Gabinete Social	40,328,296,178	28,988,324,370	11,339,971,808
3	Gabinete Económico	22,081,537,155	15,674,581,584	6,406,955,571
4	Gabinete de Prevención, Seguridad y Defensa	4,216,993,338	2,594,900,627	1,622,092,711
5	Gabinete de Infraestructura, Servicios y Empresas Públicas	21,031,579,369	13,140,978,291	7,890,601,078
97	Entes que no Forman Parte del Poder Ejecutivo	3,170,455,014	1,153,796,467	2,016,658,547
98	Entes con Adscripción a la Secretaría de la Presidencia	830,017,516	463,251,007	366,766,509
99	Entes sin Adscripción a un Gabinete	72,329,722,338	62,926,331,285	9,403,391,053

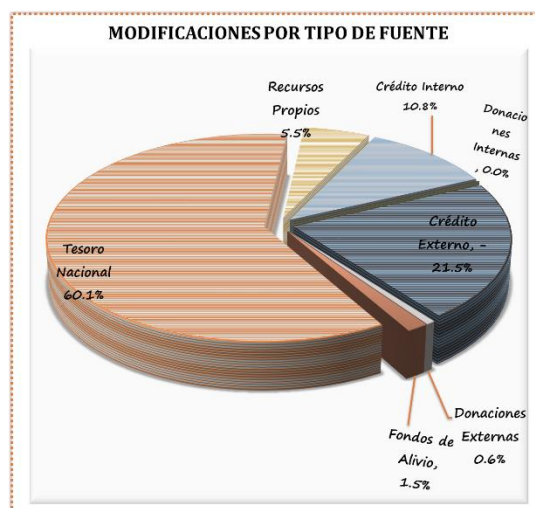
Fuente: SIAFI.

Las modificaciones por tipo de fuente corresponden en un 60.1% en Tesoro Nacional en parte se considera una mejora en la recaudación de los ingresos corrientes de la Administración Central (*ver anexo 7*) destinado a atender la reactivación económica post COVID-19, ETA e IOTA, protección social, disminuir el uso del crédito interno o externo, cancelar saldo de deuda

³ Según lo dispuesto en la Ley Orgánica del Presupuesto, Artículo 40, Decreto 83-2004 se crea la Institución 449 - Servicios Financieros de la Administración Central conformada por asignaciones administradas por la Secretaría de Estado en el Despacho de Finanzas destinadas a cubrir compromisos derivados de contrapartes de Convenios de Préstamo, obligaciones por el período de aprobación del Presupuesto y necesidades inmediatas, urgentes o imprevistas, provocadas por desastres naturales, conmoción interna o calamidad pública. Cuando estos gastos son definidos, se transfieren presupuestariamente en la estructura presupuestaria de la Institución o Programa correspondiente.

que tenga condiciones menos favorables; pagar el servicio de la deuda y atender asuntos de interés y de prioridad nacional, al amparo de lo establecido en el Artículo 20 del DL 182-2020 y 3 del DL 18-2021, contenido de las Disposiciones Generales del Presupuesto General de Ingresos y Egresos de la República, Ejercicio Fiscal 2021. Asimismo, incluye la incorporación de fondos de Fideicomiso con el objetivo de regularizar su ejecución.

El crédito interno 18.9% provenientes de la colocación de Títulos y Valores de la Deuda Interna a Largo Plazo por endeudamiento adicional al aprobado en el Presupuesto General de Ingresos, en concepto de recursos propios estos representan el 9.5% en su mayoría del Instituto Hondureño de Seguridad Social, Banhprovi y PANI.



6. Deuda Pública⁴

Al 31 de diciembre de 2021 el saldo de la deuda pública de la Administración Central de Honduras alcanzó un monto de US\$15,679.2 millones⁵, lo que representa un incremento de US\$1,380.8 Millones (3.5% mayor al nivel de deuda con respecto al año 2020 que fue de US\$14,298.4 millones), situando la relación Deuda/PIB en valor facial al cierre del cuarto trimestre de 2021 en 59.3% (ver tabla 9), compuesto por un saldo de Deuda Externa⁶ en US\$8,290.7 millones y Deuda Interna con US\$7,388.5 millones.

Tabla 9. Deuda Pública de la Administración Pública

Deuda Pública de la Administración Central
Cifras en millones de US\$ a diciembre 2021 Preliminar

	2021/3	%	% PIB	2021/4	%	% PIB
Administración Central en US\$, millones	15,466.8	100.0%	58.6%	15,679.2	100.0%	59.3%
Deuda Externa	8,185.0	52.9%	31.0%	8,290.7	52.9%	31.3%
Deuda Interna	7,281.8	47.1%	27.6%	7,388.5	47.1%	28.0%
Proyección PIB 2021 US\$, millones	26,419.7			26,419.7		

Fuente: SIGADE

Proyección cierre 2021 PIB BCH en US\$ 26,419.7 millones.

El saldo de la deuda externa de la Administración Central distribuido por tipo de acreedor tiene la siguiente composición: el 65.8% (US\$5,458.4 millones) se encuentra en manos de Acreedores Multilaterales, el 21.7% (US\$1,800.0 millones) en manos de Tenedores de Bonos Soberanos,

⁴ El detalle sobre la Deuda Pública se presenta un documento que acompaña este informe de liquidación.

⁵ Expresando en valor facial

⁶ No incluye algunos préstamos del Acreedor ICO (España), IDA, BID y BCIE sujetos al Programa de Alivios de Deuda Externa en el marco de la Estrategia de Reducción de la Pobreza.

Acreedores Bilaterales participan con un 9.6% (US\$793.0 millones) y el restante 2.9% (US\$239.3 millones) se encuentra en poder de Bancos Comerciales u Otras Instituciones Financieras y Proveedores.

El 53.8% del saldo de la deuda contratada esté en términos no concesionales y el restante 46.2% en términos concesionales, lo que denota el cambio de composición gradual en la medida que se adquieren recursos a condiciones de mercado para impulsar programas-proyectos y financiamiento del cierre fiscal del Gobierno.

El saldo de la deuda externa de la Administración Central se encuentra estructurado en un 71.2% a tasa fija, equivalente a US\$5,906.8 millones y el restante 28.8% equivalente a US\$2,383.9 millones a tasa variable contratada principalmente con organismos multilaterales, por lo cual representa un riesgo bajo en términos de la volatilidad de los costos financieros de la cartera de deuda externa. Asimismo, el 83.7% del saldo de la deuda interna se encuentra a tasa fija, L150,560.5 millones (equivalente a US\$6,184.4 millones), mientras que el restante 16.3% se encuentra a tasa variable, L29,315.9 millones (equivalente a US\$1,204.1 millones).

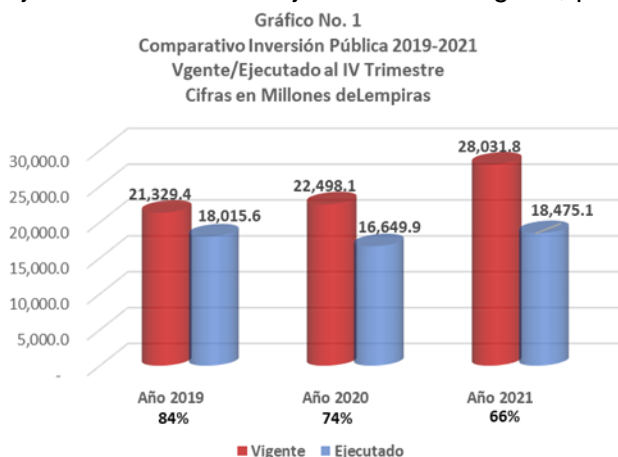
En el mes de julio de 2021 Moody's Investors Service evaluó la economía hondureña logrando mantener invariable la calificación en B1 con perspectiva estable y en mayo de 2021 la calificadora Standard & Poor's, mantuvo su calificación de BB- con perspectiva igualmente estable, lo que refrenda las gestiones en materia macroeconómica y fiscal que se han venido realizando en los últimos años.

7. Inversión Pública⁷

El monto aprobado por el Congreso Nacional para la Inversión Pública (PIP) para el ejercicio fiscal fue de L24,023.4 millones, el cual incluye L12,408.1 millones para el Programa de Inversión Pública registrados en el SNIPH; se adiciona la inversión bajo la modalidad de Asociación Público Privada (APP) por un monto de L3,048.8 millones, así como el Programa de Solidaridad y Protección Social para la Reducción de la Pobreza, que asciende a L4,500.0 millones, L2,850.0 millones para proyectos de Infraestructura Vial y L1,087.3 millones del Fideicomiso de Inversiones y Asignaciones (FINA), de igual manera Fideicomiso Nacional de Apoyo y Promoción del Deporte L40.0 millones, Fideicomiso: Mejoramiento de la Infraestructura Vial de los Departamentos de Colón y Atlántida L39.2 millones y Fideicomiso: Mejoramiento de la Infraestructura y Servicios del Departamento de Islas de la Bahía por un monto de L50.0 millones.

⁷ El detalle sobre la Inversión Pública se presenta un documento que acompaña este informe de liquidación.

La ejecución financiera al 31 de diciembre de 2021 es de L18,475.1 millones reflejando un 66% de ejecución a nivel de ejecutado devengado, para la ejecución de los 102 proyectos públicos.



En el caso específico del Programa de Inversión Pública (PIP); se observa un incremento en la ejecución presupuestaria destinada a la inversión pública de L1,825.2 millones en valores monetarios en comparación con la ejecución total del año 2020, lo anterior por la estabilización de los parámetros de ejecución de los proyectos ya que para principios del año 2021 la mayoría de los centros económicos del país iniciaron con la apertura de sus negocios.

Específicamente, durante el cuarto trimestre del 2021, se logró ejecutar un monto de L3,344.8 millones en valores monetarios, lo cual evidencia una disminución de la ejecución durante el cuarto trimestre de un 57.4% en relación a lo ejecutado durante el cuarto trimestre del 2020; lo cual resulta ser atípico al comportamiento de ejecución histórica, donde en el cuarto trimestre es donde se muestran los niveles de ejecución más altos del año.

En el Programa de Inversión Pública (PIP) se ejecutan programas y proyectos que contribuyen al incremento de los activos no financieros de las entidades que integran el Sector Público y los bienes y servicios de dominio público, con el fin de iniciar, ampliar, mejorar, modernizar, reponer o reconstruir la capacidad productiva de bienes y la prestación de servicios nacionales.

Cabe señalar, que la responsabilidad de ejecutar los recursos es exclusiva de la Unidad Ejecutora, de acuerdo con lo establecido en el artículo 2, numeral 34, del Reglamento de las Disposiciones Generales del Presupuesto Vigente (Acuerdo Ejecutivo No. 019-2021), Artículo 2, numeral 34.

8. Anexos

Anexo 1
ADMINISTRACIÓN PÚBLICA
PROGRAMACIÓN Y RECAUDACIÓN DE LOS INGRESOS TOTALES POR RUBRO
EJERCICIO FISCAL 2021

Ingresos		2020	2021				% de Recaudación
Código	Descripción	Recaudado	Aprobado	Vigente	Recaudado	Percibido	
	INGRESOS TOTALES	286,251,482,627	288,871,117,115	329,172,430,918	296,248,086,769	295,790,186,255	90.0
1	INGRESOS CORRIENTES	157,134,084,924	199,478,014,526	222,040,200,395	203,105,455,826	202,799,205,826	91.5
11	INGRESOS TRIBUTARIOS	83,926,146,378	96,388,129,631	114,440,749,471	115,049,866,337	115,049,866,337	100.5
111	IMPUESTO SOBRE LA RENTA	25,565,350,273	24,784,277,638	34,878,812,327	35,190,255,305	35,190,255,305	100.9
112	IMPUESTO SOBRE LA PROPIEDAD	609,884,263	582,300,000	1,014,495,758	1,054,667,486	1,054,667,486	104.0
113	IMPUESTO SOBRE LA PRODUCCION, CONSUMO Y VENTAS	39,462,083,491	47,796,900,000	54,488,864,727	54,392,983,734	54,392,983,734	99.8
114	IMPUESTO SOBRE SERVICIOS Y ACTIVIDADES ESPECIFICAS	14,997,478,148	18,465,651,993	18,795,324,134	19,113,254,419	19,113,254,419	101.7
115	IMPUESTO SOBRE LAS IMPORTACIONES	3,282,325,991	4,740,300,000	5,244,552,525	5,287,789,902	5,287,789,902	100.8
116	IMPUESTO A LOS BENEFICIOS EVENTUALES Y JUEGOS DE AZAR	9,024,212	18,700,000	18,700,000	10,915,490	10,915,490	58.4
12	INGRESOS NO TRIBUTARIOS	3,585,472,683	4,189,762,405	4,762,261,925	4,621,096,236	4,621,096,236	97.0
121	TASAS	917,305,676	1,093,379,646	1,257,395,671	1,271,857,379	1,271,857,379	101.2
122	DERECHOS	555,633,787	896,402,685	993,313,054	1,095,280,940	1,095,280,940	110.3
123	CANONES Y REGALIAS	1,183,977,412	897,700,000	1,086,993,647	1,082,819,382	1,082,819,382	99.6
124	MULTAS	403,128,493	724,886,150	742,341,024	620,237,518	620,237,518	83.6
128	OTROS NO TRIBUTARIOS	525,427,315	577,393,924	682,218,529	550,901,017	550,901,017	80.8
13	CONTRIBUCIONES A LA SEGURIDAD SOCIAL	18,844,815,520	21,898,958,436	21,898,958,436	22,556,724,497	22,556,724,497	103.0
131	CONTRIBUCIONES DEL SECTOR PRIVADO AL SISTEMA DE JUBILACION Y PENSIONES	3,243,981,441	2,511,083,411	2,511,083,411	2,885,154,974	2,885,154,974	114.9
132	CONTRIBUCIONES DEL SECTOR PUBLICO AL SISTEMA DE JUBILACION Y PENSIONES	9,680,082,805	11,819,080,732	11,819,080,732	11,442,273,674	11,442,273,674	96.8
133	CONTRIBUCIONES DEL SECTOR PRIVADO AL SISTEMA DE SEGURO SOCIAL	4,456,203,097	5,062,248,739	5,062,248,739	6,811,624,781	6,811,624,781	134.6
134	CONTRIBUCIONES DEL SECTOR PUBLICO AL SISTEMA DE SEGURO SOCIAL	1,464,548,178	2,506,545,554	2,506,545,554	1,417,671,068	1,417,671,068	56.6
14	CONTRIBUCIONES A OTROS SISTEMAS	1,572,197,649	1,727,510,463	1,805,758,601	1,807,607,351	1,807,607,351	100.1
141	CONTRIBUCIONES AL SISTEMA DE FORMACION PROFESIONAL	934,753,105	1,085,596,913	1,085,596,913	1,080,633,380	1,080,633,380	99.5
142	CONTRIBUCIONES AL SISTEMA COOPERATIVO	30,547,968	35,758,904	35,758,904	40,830,725	40,830,725	114.2
143	CONTRIBUCIONES DEL SISTEMA ASEGURADOR	606,896,576	606,154,646	684,402,784	686,143,245	686,143,245	100.3
15	VENTAS DE BIENES Y SERVICIOS DEL GOBIERNO GENERAL	709,906,637	1,446,325,624	1,690,768,067	1,277,383,735	1,277,383,735	75.6

151	VENTA DE BIENES	219,735,660	764,684,571	812,250,299	634,384,549	634,384,549	78.1
152	VENTA DE SERVICIOS	490,170,977	681,641,053	878,517,768	642,999,186	642,999,186	73.2
16	INGRESOS DE OPERACION	28,085,504,332	41,953,359,229	41,953,902,770	30,009,403,619	30,009,403,619	71.5
161	VENTA BRUTA DE BIENES	794,563,903	2,080,195,607	1,053,546,415	997,808,975	997,808,975	94.7
162	VENTA BRUTA DE SERVICIOS	24,472,095,873	36,803,143,073	37,830,335,806	25,817,156,244	25,817,156,244	68.2
163	INGRESOS DE INSTITUCIONES FINANCIERAS	2,495,280,731	2,569,225,114	2,569,225,114	2,627,262,798	2,627,262,798	102.3
169	INGRESOS DE NO OPERACION	323,563,825	500,795,435	500,795,435	567,175,602	567,175,602	113.3
17	RENTAS DE LA PROPIEDAD	17,545,187,654	23,350,732,367	24,645,657,742	19,052,091,015	19,052,091,015	77.3
171	INTERESES POR PRESTAMOS AL SECTOR PRIVADO	3,758,736,277	4,672,578,302	4,672,578,302	3,703,240,127	3,703,240,127	79.3
172	INTERESES POR PRESTAMOS AL SECTOR PUBLICO	421,198,818	2,011,747,635	2,011,747,635	2,144,602,616	2,144,602,616	106.6
173	INTERESES POR DEPOSITOS	6,804,168,102	8,873,723,460	8,873,723,460	6,079,529,095	6,079,529,095	68.5
174	INTERESES POR TITULOS Y VALORES	5,882,802,580	7,311,479,253	7,386,749,410	5,453,380,811	5,453,380,811	73.8
175	BENEFICIOS POR INVERSIONES EMPRESARIALES	506,515,156	244,486,004	1,244,486,004	1,146,152,171	1,146,152,171	92.1
176	ALQUILERES	171,766,721	236,717,713	246,372,931	188,460,919	188,460,919	76.5
177	DERECHOS SOBRE BIENES INTANGIBLES		-	-	122,798,923	122,798,923	-
178	OTROS DERECHOS SOBRE LA PROPIEDAD		-	-	3,926,353	3,926,353	-
179	OTRAS RENTAS DE LA PROPIEDAD		-	210,000,000	210,000,000	210,000,000	-
18	TRANSFERENCIAS Y DONACIONES CORRIENTES	2,864,854,071	8,523,236,371	10,842,143,383	8,731,283,036	8,425,033,036	80.5
181	TRANSFERENCIAS CORRIENTES DEL GOBIERNO GENERAL	2,607,301,863	8,426,636,653	10,500,002,388	8,508,648,304	8,202,398,304	81.0
182	TRANSFERENCIAS Y DONACIONES CORRIENTES DEL SECTOR EXTERNO	79,912,208	35,994,718	280,435,550	160,984,287	160,984,287	57.4
183	TRANSFERENCIAS Y DONACIONES CORRIENTES DEL SECTOR PRIVADO		-	-	602,724	602,724	-
184	TRANSFERENCIAS Y DONACIONES CORRIENTES DE EMPRESAS	150,380,000	60,345,000	61,445,445	60,797,721	60,797,721	98.9
185	TRANSFERENCIAS Y DONACIONES CORRIENTES DE LAS INSTITUCIONES PUBLICAS FINANCIERAS	27,260,000	260,000	260,000	250,000	250,000	96.2
2	INGRESOS DE CAPITAL	5,303,086,532	5,082,984,684	6,333,603,099	3,971,802,604	3,971,802,604	62.7
21	RECURSOS PROPIOS DE CAPITAL	147,000	6,208,214	6,208,214	290,768	290,768	4.7
211	VENTA DE INMUEBLES	147,000	6,208,214	6,208,214	290,768	290,768	4.7
213	VENTA DE ACTIVOS INTANGIBLES						-
214	VENTA DE ACTIVOS FIJOS	-					#¡DIV/0!
22	TRANSFERENCIAS Y DONACIONES DE CAPITAL	5,302,939,532	5,076,776,470	6,327,394,885	3,971,511,836	3,971,511,836	62.8
221	TRANSFERENCIAS DE CAPITAL DEL GOBIERNO GENERAL	174,258,688	1,604,721,341	1,850,160,921	292,577,807	292,577,807	15.8
222	TRANSFERENCIAS Y DONACIONES DE CAPITAL DEL SECTOR EXTERNO	4,178,680,822	3,472,055,129	4,475,739,953	3,677,440,018	3,677,440,018	82.2
223	TRANSFERENCIAS Y DONACIONES DE CAPITAL DEL SECTOR PRIVADO		-	235,610	235,610	235,610	-

224	TRANSFERENCIAS Y DONACIONES DE CAPITAL DE EMPRESAS	950,000,023	-	1,258,401	1,258,400	1,258,400	-
3	FUENTES DE FINANCIAMIENTO	123,814,311,170	84,310,117,905	100,798,627,424	89,170,828,339	89,019,177,825	88.5
23	ACTIVOS FINANCIEROS	23,312,216,006	25,308,377,892	30,128,296,160	29,007,607,235	28,855,956,721	96.3
231	VENTA DE TITULOS Y VALORES	12,686,649,553	11,408,323,795	11,927,977,573	10,600,987,080	10,600,987,080	88.9
232	VENTA DE ACCIONES Y PARTICIPACIONES DE CAPITAL		-	120,000,000	150,000,000	150,000,000	
233	RECUPERACION DE PRESTAMOS DE CORTO PLAZO	8,362,899,664	11,504,391,843	11,504,391,843	11,062,182,833	11,062,182,833	96.2
234	RECUPERACION DE PRESTAMOS DE LARGO PLAZO	2,262,666,789	2,395,662,254	3,032,377,586	3,327,657,717	3,327,657,717	109.7
235	FIDEICOMISOS		-	1,629,361,145	1,900,129,092	1,900,129,092	0
239	DISMINUCIÓN DE OTROS ACTIVOS FINANCIEROS		-	1,914,188,013	1,966,650,514	1,815,000,000	
31	TÍTULOS DE DEUDA	33,728,631,797	22,733,800,000	44,810,046,000	45,065,054,663	45,065,054,663	100.6
311	COLOCACION DE TITULOS Y VALORES A CORTO PLAZO						-
312	COLOCACION DE TITULOS Y VALORES A LARGO PLAZO	33,728,631,797	22,733,800,000	44,810,046,000	45,065,054,663	45,065,054,663	100.6
32	PRÉSTAMOS	66,773,463,367	36,267,940,013	25,860,285,264	15,098,166,441	15,098,166,441	58.4
321	OBTENCION DE PRESTAMOS A CORTO PLAZO						-
322	OBTENCION DE PRESTAMOS A LARGO PLAZO	17,168,466,176	8,542,080,013	15,679,983,386	14,738,276,427	14,738,276,427	94.0
323	OBTENCIÓN DE PRESTAMOS SECTORIALES A LARGO PLAZO	49,604,997,191	27,725,860,000	10,180,301,878	359,890,014	359,890,014	3.5
	Total Ingresos	286,251,482,627	288,871,117,115	329,172,430,918	296,248,086,769	295,790,186,255	90.0

Anexo 2
ADMINISTRACIÓN PÚBLICA
EGRESOS TOTALES TIPO Y GRUPO (FONDOS TOTALES)
EJERCICIO FISCAL 2021

Código	Descripción de la Institución	2020	2021					% de Ejecución
		Devengado	Aprobado	Vigente	Compromiso	Devengado	Pagado	
	TOTAL GENERAL	288,968,100,698	288,871,117,115	329,172,430,918	288,551,958,371	288,549,904,344	262,230,219,361	87.7
21	Gasto Corriente	180,585,098,440	197,517,037,694	224,110,839,462	203,366,492,641	203,364,438,614	181,448,532,536	90.7
211	Remuneraciones a los empleados	67,709,813,582	75,360,414,666	79,035,904,934	75,746,393,895	75,744,489,638	69,836,399,773	95.8
	Personal permanente	58,510,629,020	65,241,949,010	66,595,541,785	64,027,101,678	64,025,259,582	58,944,845,040	96.1
	Personal no permanente	6,829,305,643	8,013,670,151	8,490,112,650	8,178,223,169	8,178,206,009	8,173,277,370	96.3
	Asignaciones familiares	455,313	5,217,900	3,217,900	526,987	526,987	526,987	16.4
	Retribuciones extraordinarias	468,158,739	600,262,222	668,120,752	586,502,112	586,457,112	584,944,483	87.8
	Asistencia social al personal	32,447,704	46,328,714	52,383,228	39,416,818	39,416,818	39,140,227	75.2
	Beneficios y Compensaciones	1,868,817,163	1,452,986,669	3,226,528,619	2,914,623,130	2,914,623,130	2,093,665,667	90.3
212	Uso de bienes y servicios	46,098,553,010	50,445,637,117	58,287,220,966	53,730,600,431	53,730,450,660	39,286,404,252	92.2
	Servicios básicos	24,638,462,762	24,169,940,215	26,779,398,393	26,319,460,892	26,319,457,271	13,581,629,041	98.3
	Alquileres y derechos sobre bienes intangibles	887,090,297	1,003,193,800	1,297,056,734	1,205,700,056	1,205,700,056	1,116,716,615	93.0
	Mantenimiento, reparaciones y limpieza	984,305,731	2,070,712,093	2,440,367,189	1,823,413,619	1,823,411,361	1,756,085,301	74.7
	Servicios profesionales	4,159,114,803	4,843,396,745	5,401,726,182	4,841,971,161	4,841,872,671	4,771,851,601	89.6
	Servicios comerciales y financieros	4,411,575,867	5,857,329,113	6,084,177,331	5,693,002,435	5,692,995,923	5,393,614,659	93.6
	Pasajes y viáticos	193,487,781	551,510,531	532,821,962	421,228,787	421,228,413	404,311,376	79.1
	Impuestos, derechos, tasas y gastos judiciales	1,570,158,828	1,115,019,656	2,712,346,752	2,480,723,779	2,480,723,779	2,419,241,954	91.5
	Intereses de instituciones públicas financieras	21,327,088	31,869,000	31,869,000	10,736,776	10,736,776	10,736,776	33.7
	Otros servicios no personales	537,093,720	650,777,108	778,340,482	706,891,287	706,874,387	655,448,407	90.8
	Alimentos, productos agropecuarios y forestales	2,977,418,467	2,657,201,886	2,531,674,855	2,469,696,736	2,469,690,500	2,209,350,977	97.6
	Textiles y vestuario	163,932,088	258,165,641	320,117,723	284,146,498	284,146,498	202,177,525	88.8
	Productos de papel, cartón e impresos	376,058,090	454,832,151	421,242,567	231,324,266	231,324,989	214,545,437	54.9
	Cueros pieles y sus productos	61,528,941	105,143,841	87,817,739	73,977,176	73,977,176	66,067,924	84.2
	Productos químicos, farmaceuticos, combustibles y lubr	3,655,397,058	4,439,230,154	6,774,607,052	5,368,296,167	5,368,289,107	4,933,541,217	79.2
	Productos metalicos	67,586,128	144,633,065	109,418,240	75,562,223	75,560,003	68,941,741	69.1
	Productos minerales no metalicos	11,371,796	33,733,860	22,737,447	11,749,275	11,749,275	10,879,117	51.7
	Material de defensa y seguridad	19,785,294	21,625,242	17,887,747	14,967,758	14,967,758	14,468,661	83.7
	Otros materiales y suministros	1,362,858,269	2,037,323,016	1,943,613,571	1,697,749,540	1,697,744,718	1,456,795,922	87.3
213	Intereses	25,066,023,287	29,681,226,945	30,999,168,745	24,375,479,252	24,375,479,252	24,374,588,025	78.6
	Intereses y comisiones por deuda interna a corto plazo	3,222,520,485	5,476,906,628	5,950,157,158	2,703,734,062	2,703,734,062	2,703,734,062	45.4
	Intereses y comisiones por deuda interna a largo plazo	13,763,128,553	15,804,556,142	15,718,853,475	15,083,729,314	15,083,729,314	15,083,729,314	96.0
	Intereses y comisiones por deuda externa a corto plazo	-	-	-	-	-	-	-
	Intereses y comisiones por deuda externa a largo plazo	8,080,374,250	8,399,764,175	9,330,158,112	6,588,015,876	6,588,015,876	6,587,124,648	70.6
214	Transferencias y donaciones corrientes	33,843,381,577	35,113,037,297	44,142,029,363	40,605,522,144	40,605,522,144	39,262,643,567	92.0
	Transferencia corriente al sector privado	21,007,044,135	21,605,696,306	30,709,449,800	27,567,822,718	27,567,822,718	27,064,404,385	89.8
	Transferencias corrientes al sector público	11,473,497,610	10,076,014,647	11,862,177,651	11,778,407,512	11,778,407,512	10,945,903,926	99.3
	Transferencias corrientes al sector externo	318,818,971	461,814,685	837,179,763	669,839,692	669,839,692	662,883,034	80.0
	Fideicomisos	1,044,020,861	2,969,511,659	733,222,149	589,452,222	589,452,222	589,452,222	80.4
219	Otros gastos corrientes	7,867,326,984	6,916,721,669	11,646,515,454	8,908,496,920	8,908,496,920	8,688,496,920	76.5
	Asignaciones globales para erogaciones corrientes	7,867,326,984	6,916,721,669	11,646,515,454	8,908,496,920	8,908,496,920	8,688,496,920	76.5
22	Gasto de Capital	24,202,311,426	30,398,253,326	40,702,814,364	32,205,852,453	32,205,852,453	28,171,195,884	79.1
221	Inversión en formación bruta de capital fijo	8,374,176,630	12,236,491,544	19,308,228,024	13,736,972,565	13,736,972,565	11,718,652,847	71.1
	Servicios y suministros utilizados en proyectos de invers	1,361,821,842	1,234,607,876	1,920,537,709	1,575,554,271	1,575,554,271	1,570,131,119	82.0
	Bienes Preexistentes	196,834,667	48,370,671	465,971,436	175,754,405	175,754,405	110,559,710	37.7
	Maquinaria y equipo	1,299,334,628	2,551,331,506	4,310,346,494	2,408,239,105	2,408,239,105	2,024,731,403	55.9
	Libros, revistas y otros elementos coleccionables	435,400	8,661,017	8,894,872	2,755,122	2,755,122	2,582,448	31.0
	Semovientes	-	522,600	1,871,733	1,866,733	1,866,733	1,866,733	99.7
	Activos intangibles	579,305,249	935,284,655	882,843,282	588,907,912	588,907,912	454,546,305	66.7
	Equipo militar y de seguridad	144,775,141	125,148,847	122,454,596	107,886,231	107,886,231	107,886,231	88.1
	Construcciones	4,791,669,703	7,332,564,372	11,595,307,902	8,876,008,787	8,876,008,787	7,446,348,898	76.5
222	Transferencias y donaciones de capital	14,220,387,082	16,540,234,992	18,838,998,446	16,341,014,637	16,341,014,637	14,324,775,573	86.7

	Transferencias de capital al sector privado	1,392,271,549	771,918,441	3,804,584,049	3,443,202,943	3,443,202,943	3,266,124,252	90.5
	Transferencias de capital al sector público	6,627,273,368	8,020,346,502	10,212,746,539	9,081,850,980	9,081,850,980	7,279,586,262	88.9
*	Fideicomisos	6,200,842,165	7,747,970,049	4,821,667,858	3,815,960,714	3,815,960,714	3,779,065,060	79.1
229	Otros gastos de capital	1,607,747,714	1,621,526,790	2,555,587,894	2,127,865,251	2,127,865,251	2,127,767,465	83.3
	Asignaciones globales para erogaciones de capital	1,607,747,714	1,621,526,790	2,555,587,894	2,127,865,251	2,127,865,251	2,127,767,465	83.3
23	Aplicaciones Financieras	84,180,690,832	60,955,826,095	64,358,777,092	52,979,613,276	52,979,613,276	52,610,490,940	82.3
231	Inversión financiera	45,045,917,139	42,216,627,969	42,524,978,061	33,299,788,112	33,299,788,112	32,930,665,776	78.3
	Préstamos a corto plazo	6,254,657,371	11,436,734,843	11,892,029,399	10,041,928,574	10,041,928,574	10,041,928,574	84.4
	Préstamos a largo plazo	18,790,098,511	7,694,806,651	6,584,410,003	4,644,268,845	4,644,268,845	4,525,146,509	70.5
	Títulos y valores	17,443,790,084	21,643,171,435	23,644,538,659	18,209,590,692	18,209,590,692	18,209,590,692	77.0
	Fideicomisos	2,407,371,174	1,441,915,040	404,000,000	404,000,000	404,000,000	154,000,000	100.0
	Participación de capital y compra de acciones	150,000,000	-	-	-	-	-	-
232	Amortización de la deuda	39,134,773,693	18,739,198,126	21,833,799,031	19,679,825,165	19,679,825,165	19,679,825,165	90.1
	Servicio de la deuda pública interna a corto plazo	901,899,828	2,057,685,392	1,264,120,062	950,047,619	950,047,619	950,047,619	75.2
	Servicio de la deuda pública interna a largo plazo	16,080,238,976	7,696,604,372	11,337,224,816	10,430,959,621	10,430,959,621	10,430,959,621	92.0
	Servicio de la deuda pública externa a corto plazo	-	-	-	-	-	-	-
	Servicio de la deuda pública externa a largo plazo	22,152,634,889	8,984,908,362	9,232,454,153	8,298,817,924	8,298,817,924	8,298,817,924	89.9

Anexo 3
ADMINISTRACIÓN PÚBLICA
EGRESOS TOTALES TIPO Y GRUPO (FONDOS NACIONALES)
EJERCICIO FISCAL 2021

Código	Descripción de la Institucion	2020	2021				% de Ejecución	
		Devengado	Aprobado	Vigente	Compromiso	Devengado		Pagado
	TOTAL GENERAL	241,044,003,489	247,685,696,559	301,604,849,954	273,854,554,558	273,852,500,531	247,907,016,344	90.8
21	Gasto Corriente	167,903,691,342	180,964,941,796	212,160,077,027	195,868,369,882	195,866,315,855	174,093,899,772	92.3
211	Remuneraciones a los empleados	64,397,725,613	73,063,234,188	76,499,201,597	73,250,852,050	73,248,947,794	67,474,432,821	95.8
	Personal permanente	56,563,959,397	63,561,667,285	64,901,568,618	62,357,537,027	62,355,694,931	57,407,484,042	96.1
	Personal no permanente	6,006,255,558	7,396,771,398	7,853,851,017	7,555,293,233	7,555,276,073	7,550,487,184	96.2
	Asignaciones familiares	455,313	5,217,900	3,217,900	526,987	526,987	526,987	16.4
	Retribuciones extraordinarias	468,158,739	600,262,222	654,038,575	572,430,050	572,385,050	570,872,420	87.5
	Asistencia social al personal	32,447,704	46,328,714	52,383,228	39,416,818	39,416,818	39,140,227	75.2
	Beneficios y Compensaciones	1,326,448,902	1,452,986,669	3,034,142,259	2,725,647,936	2,725,647,936	1,905,921,960	89.8
212	Uso de bienes y servicios	43,581,096,740	46,765,470,285	55,244,603,308	50,984,117,320	50,983,967,550	36,549,731,664	92.3
	Servicios básicos	23,476,361,722	24,165,016,618	26,774,899,921	26,316,517,107	26,316,513,486	13,578,685,256	98.3
	Alquileres y derechos sobre bienes intangibles	877,632,153	993,466,695	1,194,650,679	1,106,169,874	1,106,169,874	1,017,686,032	92.6
	Mantenimiento, reparaciones y limpieza	921,389,520	1,896,093,902	2,370,068,348	1,759,321,545	1,759,319,287	1,692,055,016	74.2
	Servicios profesionales	3,081,917,237	2,120,135,819	4,106,229,720	3,724,667,480	3,724,568,990	3,663,058,334	90.7
	Servicios comerciales y financieros	4,384,257,745	5,752,134,633	6,007,511,870	5,656,477,302	5,656,470,789	5,357,116,888	94.2
	Pasajes y viáticos	185,493,635	476,097,793	424,312,952	330,437,569	330,437,195	313,522,705	77.9
	Impuestos, derechos, tasas y gastos judiciales	1,569,812,552	1,114,039,122	2,697,926,784	2,466,668,178	2,466,668,178	2,405,258,253	91.4
	Intereses de instituciones públicas financieras	21,327,088	31,869,000	31,869,000	10,736,776	10,736,776	10,736,776	33.7
	Otros servicios no personales	533,827,334	639,593,096	767,922,200	700,220,870	700,203,970	648,871,891	91.2
	Alimentos, productos agropecuarios y forestales	2,877,990,349	2,646,970,574	2,498,904,445	2,440,078,891	2,440,072,655	2,179,738,432	97.6
	Textiles y vestuario	162,168,285	254,526,049	302,540,724	270,655,502	270,655,502	188,686,529	89.5
	Productos de papel, cartón e impresos	372,174,093	425,677,605	412,723,235	226,691,322	226,690,045	209,910,493	54.9
	Cueros pieles y sus productos	61,436,785	104,248,581	86,822,458	73,139,862	73,139,862	65,307,131	84.2
	Productos químicos, farmaceuticos, combustibles y lubricantes	3,619,343,267	3,963,282,089	5,577,413,367	4,186,384,328	4,186,377,269	3,751,802,014	75.1
	Productos metalicos	66,407,536	144,617,565	107,561,988	74,262,720	74,260,500	67,642,238	69.0
	Productos minerales no metalicos	11,011,484	33,485,056	22,737,447	11,749,275	11,749,275	10,879,117	51.7
	Material de defensa y sguridad	19,785,294	21,625,242	17,887,747	14,967,758	14,967,758	14,468,661	83.7
	Otros materiales y suministros	1,338,760,660	1,982,590,846	1,842,620,423	1,614,970,961	1,614,966,138	1,374,305,899	87.6
213	Intereses	22,275,870,795	23,734,291,262	27,789,468,194	24,368,040,450	24,368,040,450	24,367,149,223	87.7
	Intereses y comisiones por deuda interna a corto plazo	3,222,520,485	5,476,906,628	5,950,157,158	2,703,734,062	2,703,734,062	2,703,734,062	45.4
	Intereses y comisiones por deuda interna a largo plazo	13,246,576,139	11,179,822,359	15,119,427,275	15,083,729,314	15,083,729,314	15,083,729,314	99.8
	Intereses y comisiones por deuda externa a corto plazo	-	-	-	-	-	-	-
	Intereses y comisiones por deuda externa a largo plazo	5,806,774,171	7,077,562,275	6,719,883,761	6,580,577,074	6,580,577,074	6,579,685,846	97.9
214	Transferencias y donaciones corrientes	30,364,755,317	30,486,428,309	40,981,492,391	38,356,863,141	38,356,863,141	37,014,089,144	93.6
	Transferencia corriente al sector privado	19,796,254,597	20,761,475,045	28,631,221,143	26,360,797,435	26,360,797,435	25,857,399,802	92.1
	Transferencias corrientes al sector público	9,283,371,075	7,375,019,929	10,891,620,842	10,847,319,214	10,847,319,214	10,014,899,508	99.6
	Transferencias corrientes al sector externo	311,065,225	461,814,685	725,428,257	559,294,271	559,294,271	552,337,613	77.1
	Fideicomisos	974,064,419	1,888,118,650	733,222,149	589,452,222	589,452,222	589,452,222	80.4
219	Otros gastos corrientes	7,284,242,877	6,915,517,752	11,645,311,537	8,908,496,920	8,908,496,920	8,688,496,920	76.5
	Asignaciones globales para erogaciones corrientes	7,284,242,877	6,915,517,752	11,645,311,537	8,908,496,920	8,908,496,920	8,688,496,920	76.5
22	Gasto de Capital	18,224,792,290	17,661,192,678	30,233,256,631	26,383,923,319	26,383,923,319	22,460,855,215	87.3
221	Inversión en formación bruta de capital fijo	3,911,171,514	4,801,818,647	11,524,585,549	9,257,419,070	9,257,419,070	7,349,123,934	80.3
	Servicios y suministros utilizados en proyectos de inversión real	24,011,992	176,972,669	158,598,785	20,523,574	20,523,574	20,074,299	12.9
	Bienes Preexistentes	136,216,289	46,370,671	352,626,309	115,142,371	115,142,371	49,947,676	32.7
	Maquinaria y equipo	808,412,829	1,723,488,160	2,700,342,356	1,630,201,917	1,630,201,917	1,307,441,628	60.4
	Libros, revistas y otros elementos coleccionables	435,400	8,661,017	8,664,872	2,755,122	2,755,122	2,582,448	31.8
	Semovientes	-	522,600	1,871,733	1,866,733	1,866,733	1,866,733	99.7
	Activos intangibles	552,054,437	556,117,884	695,419,933	528,744,429	528,744,429	404,815,784	76.0
	Equipo militar y de seguridad	144,775,141	125,148,847	122,420,685	107,852,320	107,852,320	107,852,320	88.1
	Construcciones	2,245,265,426	2,164,536,799	7,484,640,876	6,850,332,603	6,850,332,603	5,454,543,045	91.5
222	Transferencias y donaciones de capital	12,823,488,740	11,237,847,241	16,153,083,188	14,998,638,997	14,998,638,997	12,983,963,816	92.9
	Transferencias de capital al sector privado	474,818,193	110,350,400	2,984,141,524	2,831,649,796	2,831,649,796	2,656,134,988	94.9
	Transferencias de capital al sector público	6,147,828,382	3,813,506,431	8,451,409,282	8,451,258,951	8,451,258,951	6,648,994,233	100.0
*	Fideicomisos	6,200,842,165	7,313,990,410	4,717,532,382	3,715,730,250	3,715,730,250	3,678,834,596	78.8
229	Otros gastos de capital	1,490,132,035	1,621,526,790	2,555,587,894	2,127,865,251	2,127,865,251	2,127,767,465	83.3
	Asignaciones globales para erogaciones de capital	1,490,132,035	1,621,526,790	2,555,587,894	2,127,865,251	2,127,865,251	2,127,767,465	83.3

23	Aplicaciones Financieras	54,915,519,858	49,059,562,085	59,211,516,296	51,602,261,357	51,602,261,357	51,352,261,357	87.1
231	Inversión financiera	27,074,738,813	37,023,497,969	39,067,092,723	31,922,436,192	31,922,436,192	31,672,436,192	81.7
	Préstamos a corto plazo	6,254,657,371	11,436,734,843	11,485,111,843	9,991,928,574	9,991,928,574	9,991,928,574	87.0
	Préstamos a largo plazo	1,668,920,184	2,501,676,651	3,654,449,721	3,437,924,426	3,437,924,426	3,437,924,426	94.1
	Títulos y valores	16,743,790,084	21,643,171,435	23,523,531,159	18,088,583,192	18,088,583,192	18,088,583,192	76.9
	Fideicomisos	2,407,371,174	1,441,915,040	404,000,000	404,000,000	404,000,000	154,000,000	100.0
	Participación de capital y compra de acciones	-	-	-	-	-	-	-
232	Amortización de la deuda	27,840,781,045	12,036,064,116	20,144,423,573	19,679,825,165	19,679,825,165	19,679,825,165	97.7
	Servicio de la deuda pública interna a corto plazo	901,899,828	2,057,685,392	1,264,120,062	950,047,619	950,047,619	950,047,619	75.2
	Servicio de la deuda pública interna a largo plazo	12,417,850,176	993,470,362	10,438,006,013	10,430,959,621	10,430,959,621	10,430,959,621	99.9
	Servicio de la deuda pública externa a corto plazo	-	-	-	-	-	-	-
	Servicio de la deuda pública externa a largo plazo	14,521,031,042	8,984,908,362	8,442,297,498	8,298,817,924	8,298,817,924	8,298,817,924	98.3

Anexo 4
ADMINISTRACIÓN PÚBLICA
EGRESOS TOTALES TIPO Y GRUPO (FONDOS EXTERNOS)
EJERCICIO FISCAL 2021

Código	Descripción de la Institución	2020	2021					% de Ejecución
		Devengado	Aprobado	Vigente	Compromiso	Devengado	Pagado	
	TOTAL GENERAL	47,924,097,209	41,185,420,556	27,567,580,964	14,697,403,813	14,697,403,813	14,323,203,017	53.3
21	Gasto Corriente	12,681,407,098	16,552,095,898	11,950,762,435	7,498,122,759	7,498,122,759	7,354,632,765	62.7
211	Remuneraciones a los empleados	3,312,087,969	2,297,180,478	2,536,703,337	2,495,541,844	2,495,541,844	2,361,966,952	98.4
	Personal permanente	1,946,669,623	1,680,281,725	1,693,973,167	1,669,564,651	1,669,564,651	1,537,360,997	98.6
	Personal no permanente	823,050,085	616,898,753	636,261,633	622,929,936	622,929,936	622,790,186	97.9
	Asignaciones familiares	-	-	-	-	-	-	-
	Retribuciones extraordinarias	-	-	14,082,177	14,072,062	14,072,062	14,072,062	99.9
	Asistencia social al personal	-	-	-	-	-	-	-
	Beneficios y Compensaciones	542,368,261	-	192,386,360	188,975,195	188,975,195	187,743,707	98.2
212	Uso de bienes y servicios	2,517,456,270	3,680,166,832	3,042,617,658	2,746,483,110	2,746,483,110	2,736,672,588	90.3
	Servicios básicos	1,162,101,040	4,923,597	4,498,472	2,943,785	2,943,785	2,943,785	65.4
	Alquileres y derechos sobre bienes intangibles	9,458,144	9,727,105	102,406,055	99,530,182	99,530,182	99,030,583	97.2
	Mantenimiento, reparaciones y limpieza	62,916,211	174,618,191	70,298,841	64,092,074	64,092,074	64,030,284	91.2
	Servicios profesionales	1,077,197,566	2,723,260,926	1,295,496,462	1,117,303,681	1,117,303,681	1,108,793,268	86.2
	Servicios comerciales y financieros	27,318,121	105,194,480	76,665,461	36,525,134	36,525,134	36,497,771	47.6
	Pasajes y viáticos	7,994,147	75,412,738	108,509,010	90,791,217	90,791,217	90,788,670	83.7
	Impuestos, derechos, tasas y gastos judiciales	346,276	980,534	14,419,968	14,055,601	14,055,601	13,983,701	97.5
	Intereses de instituciones públicas financieras	-	-	-	-	-	-	-
	Otros servicios no personales	3,266,386	11,184,012	10,418,282	6,670,416	6,670,416	6,576,516	64.0
	Alimentos, productos agropecuarios y forestales	99,428,118	10,231,312	32,770,410	29,617,845	29,617,845	29,612,545	90.4
	Textiles y vestuario	1,763,803	3,639,592	17,576,999	13,490,996	13,490,996	13,490,996	76.8
	Productos de papel, cartón e impresos	3,883,997	29,154,546	8,519,332	4,634,944	4,634,944	4,634,944	54.4
	Cueros pieles y sus productos	92,155	895,260	995,281	837,314	837,314	760,793	84.1
	Productos químicos, farmaceuticos, combustibles y lubricantes	36,053,791	475,948,065	1,197,193,685	1,181,911,838	1,181,911,838	1,181,739,204	98.7
	Productos metalicos	1,178,592	15,500	1,856,252	1,299,503	1,299,503	1,299,503	70.0
	Productos minerales no metalicos	360,313	248,804	-	-	-	-	-
	Material de defensa y seguridad	-	-	-	-	-	-	-
	Otros materiales y suministros	24,097,609	54,732,170	100,993,148	82,778,580	82,778,580	82,490,024	82.0
213	Intereses	2,790,152,492	5,946,935,683	3,209,700,551	7,438,802	7,438,802	7,438,802	0.2
	Intereses y comisiones por deuda interna a corto plazo	-	-	-	-	-	-	-
	Intereses y comisiones por deuda interna a largo plazo	516,552,414	4,624,733,783	599,426,200	-	-	-	-
	Intereses y comisiones por deuda externa a corto plazo	-	-	-	-	-	-	-
	Intereses y comisiones por deuda externa a largo plazo	2,273,600,078	1,322,201,900	2,610,274,351	7,438,802	7,438,802	7,438,802	0.3
214	Transferencias y donaciones corrientes	3,478,626,260	4,626,608,988	3,160,536,972	2,248,659,002	2,248,659,002	2,248,554,422	71.1
	Transferencia corriente al sector privado	1,210,789,538	844,221,261	2,078,228,657	1,207,025,283	1,207,025,283	1,207,004,583	58.1
	Transferencias corrientes al sector público	2,190,126,535	2,700,994,718	970,556,809	931,088,298	931,088,298	931,004,418	95.9
	Transferencias corrientes al sector externo	7,753,746	-	111,751,506	110,545,421	110,545,421	110,545,421	98.9
	Fideicomisos	69,956,441	1,081,393,009	-	-	-	-	-
219	Otros gastos corrientes	583,084,107	1,203,917	1,203,917	-	-	-	-
	Asignaciones globales para erogaciones corrientes	583,084,107	1,203,917	1,203,917	-	-	-	-

22	Gasto de Capital	5,977,519,137	12,737,060,648	10,469,557,733	5,821,929,135	5,821,929,135	5,710,340,669	55.6
221	Inversión en formación bruta de capital fijo	4,463,005,115	7,434,672,897	7,783,642,475	4,479,553,495	4,479,553,495	4,369,528,913	57.6
	Servicios y suministros utilizados en proyectos de inversión real	1,337,809,850	1,057,635,207	1,761,938,924	1,555,030,696	1,555,030,696	1,550,056,819	88.3
	Bienes Preexistentes	60,618,378	2,000,000	113,345,127	60,612,034	60,612,034	60,612,034	53.5
	Maquinaria y equipo	490,921,798	827,843,346	1,610,004,138	778,037,188	778,037,188	717,289,775	48.3
	Libros, revistas y otros elementos coleccionables	-	-	230,000	-	-	-	-
	Semovientes	-	-	-	-	-	-	-
	Activos intangibles	27,250,812	379,166,771	187,423,349	60,163,483	60,163,483	49,730,521	32.1
	Equipo militar y de seguridad	-	-	33,911	33,910	33,910	33,910	100.0
	Construcciones	2,546,404,277	5,168,027,573	4,110,667,026	2,025,676,183	2,025,676,183	1,991,805,853	49.3
222	Transferencias y donaciones de capital	1,396,898,342	5,302,387,751	2,685,915,258	1,342,375,640	1,342,375,640	1,340,811,756	50.0
	Transferencias de capital al sector privado	917,453,356	661,568,041	820,442,525	611,553,147	611,553,147	609,989,263	74.5
	Transferencias de capital al sector público	479,444,986	4,206,840,071	1,761,337,257	630,592,029	630,592,029	630,592,029	35.8
*	Fideicomisos	-	433,979,639	104,135,476	100,230,464	100,230,464	100,230,464	96.3
229	Otros gastos de capital	117,615,679	-	-	-	-	-	-
	Asignaciones globales para erogaciones de capital	117,615,679	-	-	-	-	-	-
23	Aplicaciones Financieras	29,265,170,974	11,896,264,010	5,147,260,796	1,377,351,919	1,377,351,919	1,258,229,583	26.8
231	Inversión financiera	17,971,178,327	5,193,130,000	3,457,885,338	1,377,351,919	1,377,351,919	1,258,229,583	39.8
	Préstamos a corto plazo	-	-	406,917,556	50,000,000	50,000,000	50,000,000	12.3
	Préstamos a largo plazo	17,121,178,327	5,193,130,000	2,929,960,282	1,206,344,419	1,206,344,419	1,087,222,083	41.2
	Títulos y valores	700,000,000	-	121,007,500	121,007,500	121,007,500	121,007,500	100.0
	Fideicomisos	-	-	-	-	-	-	-
	Participación de capital y compra de acciones	150,000,000	-	-	-	-	-	-
232	Amortización de la deuda	11,293,992,648	6,703,134,010	1,689,375,458	-	-	-	-
	Servicio de la deuda pública interna a corto plazo	-	-	-	-	-	-	-
	Servicio de la deuda pública interna a largo plazo	3,662,388,800	6,703,134,010	899,218,803	-	-	-	-
	Servicio de la deuda pública externa a corto plazo	-	-	-	-	-	-	-
	Servicio de la deuda pública externa a largo plazo	7,631,603,848	-	790,156,655	-	-	-	-

Anexo 5
ADMINISTRACIÓN PÚBLICA
EGRESOS TOTALES POR GABINETE SECTORIAL E INSTITUCIÓN
EJERCICIO FISCAL 2021

Institución	Descripción	Aprobado	Vigente	Compromiso	Devengado	Pagado
I	Entes que no Forman Parte del Poder Ejecutivo	9,201,166,643	11,217,825,190	11,175,042,961	11,175,042,961	10,614,554,163
1	Congreso Nacional	1,208,000,000	1,354,500,000	1,354,500,000	1,354,500,000	1,354,500,000
2	Tribunal Superior de Cuentas	460,620,906	560,405,917	546,408,008	546,408,008	546,408,008
3	Comisionado Nacional de Derechos Humanos	83,469,126	82,945,516	82,945,496	82,945,496	80,517,147
4	Consejo Nacional Electoral	1,504,453,131	2,476,415,124	2,476,087,603	2,476,087,603	1,945,093,912
5	Tribunal de Justicia Electoral	95,263,380	94,893,224	94,893,221	94,893,221	94,893,221
10	Poder Judicial	2,724,882,804	2,767,145,799	2,767,145,799	2,767,145,799	2,767,145,799
180	Registro Nacional de las Personas	824,273,488	1,568,388,471	1,539,931,695	1,539,931,695	1,517,666,124
190	Ministerio Público	2,105,475,158	2,107,992,554	2,107,992,554	2,107,992,554	2,107,992,554
200	Procuraduría General de la República	194,728,650	205,138,585	205,138,585	205,138,585	200,337,399
II	Entes con Adscripción a la Secretaría de la Presidencia	835,951,641	1,202,718,150	1,096,576,601	1,096,576,601	1,067,787,566
34	Despacho Ministerial de Socialización y Acompañamiento Digital de los Proyectos Presidenciales	58,240,095	423,657,229	422,798,131	422,798,131	422,749,141
400	Administración Aduanera de Honduras	777,711,546	779,060,921	673,778,470	673,778,470	645,038,425
III	Entes sin Adscripción a un Gabinete	49,388,020,131	58,791,411,184	50,362,205,962	50,362,180,962	50,017,244,065
20	Presidencia de la República	981,327,779	3,411,165,136	3,411,165,136	3,411,165,136	3,191,165,136
30	Secretaría de la Presidencia	765,019,174	2,276,363,857	2,276,230,399	2,276,230,399	2,234,082,130
32	Instituto de Acceso a la Información Pública	38,796,606	35,612,531	35,612,496	35,612,496	33,802,705
220	Deuda Pública	39,952,496,903	44,843,558,873	39,871,882,498	39,871,882,498	39,870,991,270
280	Secretaría de Coordinación General del Gobierno	265,052,779	221,374,116	219,845,438	219,845,438	198,237,098
282	Escuela de Alta Gerencia Pública	10,000,000	68,682,607	16,747,164	16,747,164	16,474,046
402	Agencia Estratégica de Proyectos Productivos, Ambientales y Sociales de Honduras	577,421,784	729,737,526	501,423,011	501,423,011	499,859,127
403	Secretaría de Transparencia	-	41,376,916	41,376,880	41,376,880	39,287,477
404	Dirección General de Cinematografía	-	22,433,261	22,433,248	22,433,248	6,546,486
449	Servicios Financieros de la Administración Central	6,713,998,197	7,045,323,818	3,873,653,761	3,873,653,761	3,836,758,107
513	Instituto Nacional de Estadísticas	83,906,909	95,782,543	91,835,931	91,810,931	90,040,482
1	Gabinete de Gobernabilidad	8,370,546,097	9,625,422,623	9,456,931,401	9,456,444,724	7,654,103,223
40	Secretaría de Gobernación, Justicia y Descentralización	6,753,792,699	7,763,904,120	7,692,097,542	7,692,097,542	6,010,145,321
43	Empresa Nacional de Artes Gráficas	96,303,764	107,047,612	80,185,777	80,185,777	55,275,821
80	Secretaría de Relaciones Exteriores y Cooperación Internac.	1,009,534,950	1,163,915,879	1,121,999,158	1,121,999,158	1,103,691,097
300	Secretaría de Derechos Humanos	88,797,925	88,016,175	88,016,107	88,016,107	82,223,541
301	Comisión Interinstitucional contra la Explotación Sexual Comercial y Trata de Personas	6,741,800	6,741,800	6,125,849	6,125,849	6,125,849
500	Instituto Nacional Agrario	345,308,208	412,430,147	411,172,828	411,171,992	341,997,952
505	Instituto Hondureño de Antropología e Historia	57,687,348	70,987,487	45,608,167	45,122,325	42,995,548
516	Comité Nac.de Prevenc.Contra Tortura,Tratos Crueles,Inho Deg	12,379,403	12,379,403	11,725,974	11,725,974	11,648,095
2	Gabinete Social	61,819,920,840	73,159,892,648	68,574,157,955	68,573,882,025	62,772,976,180
26	Instituto Nacional de la Juventud	14,152,597	14,152,597	13,838,787	13,838,787	13,772,022
50	Secretaría de Educación	32,234,886,009	33,721,723,428	33,546,322,931	33,546,322,931	29,147,615,387
60	Secretaría de Salud	18,218,439,532	20,989,146,773	19,889,002,291	19,889,002,291	18,707,130,622
62	Agencia de Regulación Sanitaria	110,441,277	171,674,115	159,766,056	159,766,056	121,427,604
240	Secretaría de Desarrollo e Inclusión Social	2,338,389,067	8,227,106,357	7,178,660,278	7,178,660,278	7,112,117,560
242	Dirección de la Niñez, Adolescencia y Familia	135,981,999	134,625,000	128,827,397	128,827,397	123,183,634
244	Dirección Nacional del Programa Ciudad Mujer	83,150,047	89,461,413	86,585,530	86,585,530	85,203,789

504	Instituto de Crédito Educativo	18,634,953	120,527,213	11,207,852	11,207,852	11,207,852
508	Patronato Nacional de la Infancia	693,338,938	868,258,556	704,084,357	704,084,357	704,079,511
511	Universidad de Ciencias Forestales	134,601,901	134,601,901	128,954,497	128,954,497	122,670,969
512	Instituto Nacional de la Mujer	43,115,331	43,115,331	41,798,845	41,798,845	40,310,717
701	Universidad Nacional Autónoma de Honduras	4,966,210,886	5,001,156,987	3,254,329,506	3,254,329,506	3,254,329,506
702	Universidad Pedagógica Nacional Francisco Morazán	605,120,927	680,120,927	645,577,310	645,577,310	645,577,310
703	Universidad Nacional de Agricultura	495,757,094	495,941,094	491,921,361	491,645,432	391,068,743
708	Hospital Escuela Universitario	1,727,700,282	2,468,280,956	2,293,280,955	2,293,280,955	2,293,280,955
3	Gabinete Económico	89,013,012,768	95,419,968,339	75,672,509,646	75,671,536,072	74,901,408,378
28	Instituto Nacional de Conservación y Desarrollo Forestal	431,872,577	421,022,016	394,794,407	394,794,407	379,994,242
35	Instituto Hondureño de Geología y Minas	68,175,166	94,634,922	64,511,708	64,511,708	60,685,839
37	Servicio de Administración de Rentas	1,023,150,736	779,324,806	730,970,723	730,970,723	720,873,462
39	Servicio Nacional de Emprendimiento y de Pequeños Negocios	258,527,502	1,553,361,947	1,054,348,171	1,054,348,171	1,022,554,291
51	Centro Nacional de Educación para el Trabajo	16,595,953	23,428,176	22,151,604	22,151,604	22,012,707
100	Secretaría de Finanzas	6,477,954,412	6,857,223,315	4,370,830,194	4,370,830,194	4,191,444,080
102	Comis Administradora Zona Libre Turística Islas de la Bahía	50,928,974	50,928,974	27,511,887	27,511,887	25,828,359
104	Dirección Nacional de Bienes del Estado	21,740,855	24,634,778	24,634,757	24,634,757	23,376,864
130	Secretaría de Trabajo y Seguridad Social	582,145,663	1,273,325,152	816,161,742	816,161,742	805,848,196
140	Secretaría de Agricultura y Ganadería	1,950,293,199	2,665,216,704	2,010,882,923	2,010,882,923	1,928,607,648
141	Dirección de Ciencia y Tecnología Agropecuaria	84,667,443	78,833,760	78,615,267	78,615,267	74,925,252
145	Servicio Nacional de Sanidad e Inocuidad Agroalimentaria	203,737,016	196,423,079	182,063,023	182,063,023	179,256,601
150	Secretaría de Recursos Naturales y Ambiente (MI AMBIENTE+)	234,031,465	264,713,809	257,452,004	257,452,004	251,085,149
170	Secretaría de Turismo	182,292,914	191,936,210	191,936,202	191,936,202	183,386,637
290	Secretaría de Desarrollo Económico	199,828,893	385,192,138	370,328,285	370,328,285	362,710,481
310	Secretaría de Energía	109,776,710	1,152,374,491	1,148,040,194	1,148,040,194	838,803,526
501	Instituto Hondureño de Turismo	174,976,471	294,862,974	236,946,561	236,946,561	196,050,102
503	Instituto Nacional de Formación Profesional	1,092,265,449	1,105,230,676	946,079,874	946,079,874	946,079,874
506	Consejo Nacional Supervisor de Cooperativas	56,800,267	75,800,267	70,446,735	70,446,735	69,723,258
514	Comisión Para La Defensa Y La Promoción de la Competencia	37,552,410	45,275,453	41,749,133	41,749,133	35,552,537
515	Instituto Hondureño de Ciencia, Tecnología e Innovación	56,560,541	56,560,541	43,927,725	43,927,725	43,927,725
601	Instituto Hondureño de Seguridad Social	12,890,170,437	14,630,170,437	13,332,231,629	13,332,231,629	13,332,231,629
602	Inst. Nal. de Jubi. y Pen. de los Emp. y Fun. del Poder Ejec.	11,664,655,700	11,664,655,700	8,465,502,488	8,465,502,488	8,465,502,488
603	Instituto Nacional de Previsión del Magisterio	24,317,723,757	24,317,723,757	21,453,204,210	21,453,204,210	21,453,204,210
604	Instituto de Previsión Militar	9,250,935,000	9,250,935,000	6,873,526,177	6,873,526,177	6,873,526,177
605	Ins. de Prev.Soc. de los Emp.de la Univ.Nal.Aut. de Honduras	1,785,718,240	1,785,718,240	1,559,830,615	1,559,830,615	1,559,830,615
806	Instituto Hondureño de Mercadeo Agrícola	183,867,556	211,533,564	161,165,250	160,880,432	160,880,432
807	Suplidora Nacional de Productos Básicos	911,227,466	1,046,227,466	985,102,208	984,413,452	935,942,047
901	Banco Hondureño para la Producción y la Vivienda	5,899,573,001	6,047,570,559	5,113,848,875	5,113,848,875	5,113,848,875
902	Banco Central de Honduras	7,593,569,039	7,593,569,039	3,779,235,932	3,779,235,932	3,779,235,932
903	Banco Nacional de Desarrollo Agrícola	516,683,178	516,683,178	281,885,818	281,885,818	281,885,818
950	Comisión Nacional de Bancos y Seguros	685,014,778	764,877,211	582,593,327	582,593,327	582,593,327
4	Gabinete de Prevención, Seguridad y Defensa	19,081,902,511	20,703,995,222	20,179,720,603	20,179,720,603	18,465,124,455
25	Programa Nac. de Prevención Rehabilitación y Reinserción Soc	7,530,169	22,530,169	20,475,491	20,475,491	20,359,089
36	Dirección Ejecutiva de Cultura, Artes y Deportes	190,391,692	284,609,374	284,223,525	284,223,525	239,583,112
41	Comisión Permanente de Contingencias	564,395,534	1,325,185,726	1,278,874,638	1,278,874,638	1,221,620,654
42	Cuerpo de Bomberos de Honduras	369,678,398	341,073,808	341,073,804	341,073,804	339,943,969
44	Instituto Nacional Penitenciario	1,200,698,724	1,098,163,613	1,098,163,561	1,098,163,561	1,040,552,953
45	Instituto Nacional de Migración	519,715,217	494,077,986	494,077,955	494,077,955	458,413,320

46	Instituto Nacional para la Atención a Menores Infractores	15,827,540	12,983,926	12,983,922	12,983,922	12,888,647
70	Secretaría de Seguridad	6,970,580,428	7,025,317,429	6,669,666,827	6,669,666,827	6,313,115,522
72	Dirección de Asuntos Disciplinarios Policiales	45,405,615	39,511,601	39,511,570	39,511,570	39,019,111
90	Secretaría de Defensa	8,464,949,206	8,972,207,185	8,959,242,192	8,959,242,192	7,850,743,701
91	Agencia Hondureña de Aeronáutica Civil	246,909,663	232,696,806	231,090,577	231,090,577	226,636,563
121	Dirección de la Marina Mercante	103,551,206	128,333,973	86,798,882	86,798,882	86,780,432
161	Centro de la Cultura Garinagu de Honduras	10,447,914	10,029,452	10,029,444	10,029,444	9,995,166
243	Dirección Nacional de Parques y Recreación	35,725,655	35,725,655	30,001,694	30,001,694	23,152,994
350	Gabinete de Prevención, Seguridad y Defensa	245,024,462	277,543,276	258,621,466	258,621,466	257,514,238
507	Inst. Hondureño para Prev. y Trat. del Alcohol.,Drog.y Farm.	18,261,425	18,261,425	17,903,487	17,903,487	17,866,135
509	Com. Nac. Pro Instalac. Dep. y Mejor. del Dep. (CONAPID)	48,559,949	54,477,651	39,545,396	39,545,396	39,524,178
510	Confederación Deportiva Autónoma de Honduras (CONDEPAH)	24,249,714	331,266,167	307,436,173	307,436,173	267,414,673
5	Gabinete de Infraestructura, Servicios y Empresas Públicas	51,160,596,484	59,051,197,562	52,034,813,242	52,034,520,397	36,737,021,329
22	Fondo Hondureño de Inversión Social	1,790,135,080	1,619,675,090	985,973,224	985,973,224	959,864,952
29	Comisión para la Promoción de la Alianza Público-Privada					
31	Inversión Estratégica de Honduras (INVEST-HONDURAS)	4,596,302,320	5,642,224,867	4,558,116,177	4,558,116,177	4,553,860,091
33	Comisión Nacional de Vivienda y Asentamientos Humanos	354,366,929	587,087,962	525,237,418	525,237,418	499,660,929
61	Ente Regulador de Servicios de Agua Potable y Saneamiento	13,474,420	15,489,440	13,252,758	13,252,758	13,252,758
101	Comisión Nacional de Telecomunicaciones	147,732,235	146,805,276	146,805,140	146,805,140	136,688,289
120	Secretaría de Infraestructura y Servicios Públicos	3,056,422,408	4,991,845,928	4,980,228,349	4,980,228,349	3,676,172,366
123	Instituto Hondureño de Transporte Terrestre	178,401,948	574,008,587	551,730,357	551,730,357	300,326,764
144	Programa Nacional de Desarrollo Rural y Urbano Sostenible	732,726,351	1,582,644,323	1,533,822,673	1,533,822,673	1,278,030,276
153	Comisión Reguladora de Energía Eléctrica	98,930,000	188,747,770	58,762,705	58,762,705	55,938,293
241	Instituto de Desarrollo Comunitario, Agua y Saneamiento	148,803,989	144,222,044	136,336,325	136,336,325	135,280,186
801	Empresa Nacional de Energía Eléctrica	36,279,644,106	38,927,434,126	34,648,242,566	34,648,242,566	21,751,949,060
803	Empresa Nacional Portuaria	1,172,698,888	1,172,698,888	936,121,079	936,061,079	858,996,834
804	Empresa Hondureña de Telecomunicaciones	1,417,085,890	1,417,085,890	1,236,589,206	1,236,589,206	1,236,589,206
805	Servicio Autónomo Nacional de Acueductos y Alcantarillados	1,028,712,297	1,884,263,486	1,571,575,420	1,571,500,537	1,159,826,049
808	Ferrocarril Nacional de Honduras	15,414,241	15,414,241	12,022,461	12,022,461	9,926,630
809	Empresa de Correos de Honduras	129,745,382	141,549,644	139,997,387	139,839,424	110,658,646
TOTAL		288,871,117,115	329,172,430,918	288,551,958,371	288,549,904,344	262,230,219,361

Anexo 6
ADMINISTRACIÓN PÚBLICA
INCREMENTO DE FIDEICOMISOS
EJERCICIO FISCAL 2021

Descripción del Fideicomiso	Cód.	Institución	2020	2021				
			Ejecutado	Aprobado	Vigente	Compromiso	Ejecutado	Pagado
Fondo De Protección y Seguridad Poblacional	449	Servicios Financieros de la Administración Central	2,428,585,664	2,881,700,000	3,203,337,338	3,203,337,338	3,203,337,338	3,203,337,338
Fideicomiso para financiar diferentes Programas y Proyectos	31	Inversión Estratégica de Honduras (INVEST-HONDURAS)	-	183,979,639	104,135,476	100,230,464	100,230,464	100,230,464
	240	Secretaría de Desarrollo e Inclusión Social		31,432,410	-	-	-	-
Fideicomiso Fondo Social Reducción de la Pobreza (Vida Mejor, Reactivación Agrícola, Generación de Empleo, Subsidio Vivienda, Migración Progresiva de la Merienda al Plato Escolar)	33	Comisión Nacional de Vivienda y Asentamientos Humanos	285,829,034	300,000,000	523,807,000	461,956,476	461,956,476	439,169,000
	39	Servicio Nacional de Emprendimiento y de Pequeños Negocios	80,000,000	100,000,000	394,386,700	271,133,212	271,133,212	271,133,212
	60	Secretaría de Salud	-	800,900,000	164,151,235	-	-	-
	90	Secretaría de Defensa	11,753,522	100,000,000	25,000,000	18,471,461	18,471,461	18,471,461
	100	Secretaría de Finanzas	170,495,189	-	112,504,811	112,504,811	112,504,811	112,504,811
	130	Secretaría de Trabajo y Seguridad Social	630,594,922	200,000,000	876,846,382	449,728,541	449,728,541	449,728,541
	140	Secretaría de Agricultura y Ganadería	-	-	300,000,000	281,450,084	281,450,084	281,450,084
	144	Programa Nacional de Desarrollo Rural y Urbano Sostenible	-	-	110,000,000	110,000,000	110,000,000	110,000,000
	240	Secretaría de Desarrollo e Inclusión Social	1,476,298,843	900,000,000	3,813,621,848	3,778,207,517	3,778,207,517	3,778,207,517
	449	Servicios Financieros de la Administración Central	711,460,000	2,099,100,000	1,866,789	-	-	-
	508	Patronato Nacional de la Infancia	285,819,401	216,000,000	383,919,618	333,669,618	333,669,618	333,669,618
Fideicomiso: Mejoramiento De La Infraestructura Y Servicios Del Departamentos De Islas De La Bahía	102	Comis Administradora Zona Libre Turística Islas de la Bahía	8,374,127	122,000	8,430,456	-	-	-
	120	Secretaría de Infraestructura y Servicios Públicos	50,000,000	50,000,000	50,000,000	50,000,000	50,000,000	-
	501	Instituto Hondureño de Turismo	-	-	20,000,000	19,936,490	19,936,490	19,936,490
Fideicomiso: Mejoramiento de la Infraestructura Vial de los Departamentos de Colón y Atlántida	120	Secretaría de Infraestructura y Servicios Públicos	-	39,200,000	39,200,000	39,200,000	39,200,000	-
Fideicomiso: Centro Cívico Gubernamental	100	Secretaría de Finanzas	311,654,111	-	13,883,303	13,883,296	13,883,296	13,883,296
	449	Servicios Financieros de la Administración Central	-	650,530,000	674,378,515	670,316,423	670,316,423	633,420,769
Fideicomiso: Const.Carret. Obispo-Empal.Carret. la Esperanza; Rehab. San Miguelito-San Juan; Bacheo San Juan-Gracias-Sta Rosa de Copán y Mant.Esperanza-Sta Rosaaa	120	Secretaría de Infraestructura y Servicios Públicos	205,000,000	-	205,000,000	205,000,000	205,000,000	-
Fideicomiso: Fondo De Solidaridad Con El Migrante Hondureño	80	Secretaría de Relaciones Exteriores y Cooperación Internac.	27,052,100	-	117,289,641	84,364,791	84,364,791	84,364,791
	100	Secretaría de Finanzas	-	127,165,000	9,875,359	-	-	-
Fideicomiso Nacional De Apoyo Y PromocióN Del Deporte	100	Secretaría de Finanzas	109,996,261	165,000,000	165,000,000	-	-	-
	510	Confederación Deportiva Autónoma de Honduras (CONDEPAH)	36,589,941	-	227,016,453	203,756,301	203,756,301	203,756,301
Fideicomiso: Adquisición de Medicamentos, Material Médico Quirúrgico, insecticidas e insumos	60	Secretaría de Salud	1,636,898,542	1,006,393,009	1,267,652,904	597,453,766	597,453,766	597,453,766
	449	Servicios Financieros de la Administración Central	-	-	-	-	-	-

Fideicomiso: Aeropuerto Internacional De Palmerola	120	Secretaría de Infraestructura y Servicios Públicos	380,085,979	64,778,486	728,334,898	728,334,878	728,334,878	365,400,738
Fideicomiso LPG Vehicular	100	Secretaría de Finanzas	9,372,557	30,297,672	30,297,672	7,575,702	7,575,702	7,575,702
Fideicomiso de Infraestructura Vial	31	Inversión Estratégica de Honduras (INVEST-HONDURAS)	3,112,985,869	2,500,000,000	3,104,497,637	2,332,161,131	2,332,161,131	2,332,161,131
Fideicomiso PLAN CONCRETO INPREMA	240	Secretaría de Desarrollo e Inclusión Social	-					
	603	Instituto Nacional de Previsión del Magisterio	2,407,371,174	1,441,915,040	154,000,000	154,000,000	154,000,000	154,000,000
Fideicomiso para el Manejo de Áreas Protegidas y Vida Silvestre (FAPVS)	28	Instituto Nacional de Conservación y Desarrollo Forestal	33,200,000	45,761,978	2,761,978	-	-	-
Fondo de Seguridad Vial	70	Secretaría de Seguridad	11,808,682	180,000,000	180,000,000	69,165,082	69,165,082	69,165,082
Fideicomiso para la Administración del Fondo de Servicios de Desarrollo Empresarial (FOSEDEH 2)	39	Servicio Nacional de Emprendimiento y de Pequeños Negocios	23,500,000	40,000,000	40,000,000	39,303,737	39,303,737	16,703,737
Fideicomiso de Administración del Fondo para Fomento de la Micro, Pequeña y Mediana Empresa (FOMIPYM)	39	Servicio Nacional de Emprendimiento y de Pequeños Negocios	500,000	10,000,000	10,000,000	-	-	-
Fondo de Garantías del Plan de Alivio Solidario del Transporte Público Terrestre de Honduras	123	Instituto Hondureño de Transporte Terrestre		-	250,000,000	250,000,000	250,000,000	-
			14,445,225,917	14,164,275,234	17,311,196,013	14,585,141,119	14,585,141,119	13,595,723,849

Esta tabla incluye los montos ejecutados por los fideicomisos en asignaciones globales y los valores regularizados mediante el PRO-003, procedimiento mediante el cual se registra el detalle de las transacciones económicas y productivas de los fondos.

Anexo 7
ADMINISTRACIÓN PÚBLICA
MODIFICACIONES POR INSTITUCIÓN Y FUENTE DE FINANCIAMIENTO
EJERCICIO FISCAL 2021

Cód.	Institución	11 - Tesoro Nacional	12 - Recursos Propios	13 - Crédito Interno	14 - Donaciones Internas	17 Aportes Internos	21 - Crédito Externo	22 - Donaciones Externas	23 - Apoyo Presupuestario	26 - MDRI	27 - Alivio de la Deuda - Club de París	Total
1	Congreso Nacional	146,500,000										146,500,000
2	Tribunal Superior de Cuentas	98,144,350	1,640,661									99,785,011
3	Comisionado Nacional de Derechos Humanos	-523,610										-523,610
4	Consejo Nacional Electoral	971,961,993										971,961,993
5	Tribunal de Justicia Electoral	-370,156										-370,156
10	Poder Judicial		42,262,995									42,262,995
20	Presidencia de la República	2,429,837,357										2,429,837,357
22	Fondo Hondureño de Inversión Social	241,997,326					-283,637,337	-128,819,979				-170,459,990
25	Programa Nac. de Prevención Rehabilitación y Reinsercion Soc	15,000,000										15,000,000
28	Instituto Nacional de la Juventud											
28	Instituto Nacional de Conservación y Desarrollo Forestal	1,000,000	25,048,296					-36,898,857				-10,850,561
30	Secretaría de la Presidencia	288,233,070		1,200,000,000				23,111,613				1,511,344,683
31	Inversión Estratégica de Honduras (INVEST-HONDURAS)	1,153,163,005					-236,834,175	129,593,717				1,045,922,547
32	Instituto de Acceso a la Información Pública	-3,184,075										-3,184,075
33	Comisión Nacional de Vivienda y Asentamientos Humanos	232,721,033										232,721,033
34	Despacho Ministerial de Socialización y Acompañamiento Digital de los Proyectos Presidenciales	339,387,777		26,029,357								365,417,134
35	Instituto Hondureño de Geología y Minas	173,441	26,286,315									26,459,756
36	Dirección Ejecutiva de Cultura, Artes y Deportes	94,217,682										94,217,682
37	Servicio de Administración de Rentas	-60,663,253	9,005,792				-192,168,469					-243,825,930
39	Servicio Nacional de Emprendimiento y de Pequeños Negocios	433,397,058	1,887	350,000,000			361,435,500		150,000,000			1,294,834,445
40	Secretaría de Gobernación, Justicia y Descentralización	3,386,803,530	880,974	15,780,850			-2,500,000,000		106,646,067			1,010,111,421
41	Comisión Permanente de Contingencias	402,248,664	207,850	216,168,825			137,296,621	4,868,232				760,790,192
42	Cuerpo de Bomberos de Honduras	-28,604,590										-28,604,590
43	Empresa Nacional de Artes Gráficas	10,743,848	-									10,743,848
44	Instituto Nacional Penitenciario	-102,535,111										-102,535,111
45	Instituto Nacional de Migración	-25,637,231										-25,637,231
46	Instituto Nacional para la Atención a Menores Infractores	-2,843,614										-2,843,614
50	Secretaría de Educación	3,765,784,289					-2,368,040,444	-28,598,005	95,902,400	9,691,622	12,097,557	1,486,837,419
51	Centro Nacional de Educación para el Trabajo	-2,495,702	-					9,327,925				6,832,223
60	Secretaría de Salud	3,937,761,359	86,340	524,155,743			-1,926,264,606	22,539,498	29,684,147	99,644,760	83,100,000	2,770,707,241
61	Ente Regulador de Servicios de Agua Potable y Saneamiento	-733,696	2,748,716									2,015,020
62	Agencia de Regulación Sanitaria	3,278,112	57,954,726									61,232,838
70	Secretaría de Seguridad	5,969,606	-				-14,220,845	62,988,240				54,737,001
72	Dirección de Asuntos Disciplinarios Policiales	-5,894,014										-5,894,014
80	Secretaría de Relaciones Exteriores y Cooperación Internac.	109,443,568	30,855,184					14,082,177				154,380,929
90	Secretaría de Defensa	436,538,323	70,719,656									507,257,979
91	Agencia Hondureña de Aeronáutica Civil	-14,212,857	-									-14,212,857
100	Secretaría de Finanzas	1,142,625,509		20,000,000			-886,345,391	102,988,785				379,268,903
101	Comisión Nacional de Telecomunicaciones	-926,959										-926,959
102	Comis. Administradora Zona Libre Turística Islas de la Bahía		-									-
104	Dirección Nacional de Bienes del Estado	2,893,923										2,893,923
120	Secretaría de Infraestructura y Servicios Públicos	2,143,470,433	278,937	250,000,000			-628,021,435	19,695,585	150,000,000			1,935,423,520
121	Dirección de la Marina Mercante	-2,413,743	27,196,510									24,782,767
123	Instituto Hondureño de Transporte Terrestre	300,606,639	-	95,000,000								395,606,639
130	Secretaría de Trabajo y Seguridad Social	678,736,556						-22,935,601	35,378,534			691,179,489
140	Secretaría de Agricultura y Ganadería	802,963,286	6,417,520	150,000,000			-257,727,241	13,269,940				714,923,505
141	Dirección de Ciencia y Tecnología Agropecuaria	-5,912,152	78,469									-5,833,683
144	Programa Nacional de Desarrollo Rural y Urbano Sostenible	954,917,972		95,000,000			-200,000,000					849,917,972
145	Servicio Nacional de Sanidad e Inocuidad Agroalimentaria	-7,313,937	-									-7,313,937
150	Secretaría de Recursos Naturales y Ambiente (MI AMBIENTE+)	5,416,233	22,912,260		602,724			1,401,863	349,264			30,682,344
153	Comisión Reguladora de Energía Eléctrica		89,817,770									89,817,770
161	Centro de la Cultura Garinagu de Honduras	-418,462										-418,462
170	Secretaría de Turismo	9,643,296										9,643,296
180	Registro Nacional de las Personas	-69,308,737	26,739,657				753,684,063		33,000,000			744,114,983
190	Ministerio Público	-	2,517,396									2,517,396
200	Procuraduría General de la República	-	10,409,935									10,409,935
220	Deuda Pública	11,186,963,776		1,462,608,461			-7,758,510,267	-	-	-	-	4,891,061,970
240	Secretaría de Desarrollo e Inclusión Social	3,494,822,835		451,000,000			1,856,282,008	86,612,447				5,888,717,290
241	Instituto de Desarrollo Comunitario, Agua y Saneamiento	-4,581,945										-4,581,945
242	Dirección de Niñez, Adolescencia y Familia	-9,038,612	2,086					7,679,527				-1,356,999
243	Dirección Nacional de Parques y Recreación	-										-
244	Dirección Nacional del Programa Ciudad Mujer	1,278,510					-	5,032,856				6,311,366
280	Secretaría de Coordinación General del Gobierno	-55,218,455	362,271						11,177,521			-43,678,663
282	Escuela de Alta Gerencia Pública	-3,946,393						62,631,000				58,682,607

290	Secretaría de Desarrollo Economico	161,073,440	24,289,805									185,363,245
300	Secretaría de Derechos Humanos	-1,050,324						268,574				-781,750
	Comisión Interinstitucional contra la Explotación Sexual Comercial y Trata de Personas	-										-
301	Secretaría de Energía	1,035,683,689	6,416,371		497,721							1,042,597,781
350	Gabinete de Prevención, Seguridad y Defensa	32,518,814										32,518,814
400	Administración Aduanera de Honduras	-60,136,935	61,486,310									1,349,375
	Agencia Estratégica de Proyectos Productivos, Ambientales y Sociales de Honduras					152,315,742	-					152,315,742
402	Secretaría de Transparencia	41,376,916										41,376,916
404	Dirección General de Cinematografía	22,433,261										22,433,261
449	Servicios Financieros de la Administración Central	531,325,621					-200,000,000					331,325,621
500	Instituto Nacional Agrario	47,884,880	17,743,048		1,494,011		-					67,121,939
501	Instituto Hondureño de Turismo	99,950,013	19,936,490									119,886,503
503	Instituto Nacional de Formación Profesional		-				12,965,227					12,965,227
504	Instituto de Crédito Educativo	101,892,260	-									101,892,260
505	Instituto Hondureño de Antropología e Historia	13,300,139	-									13,300,139
506	Consejo Nacional Supervisor de Cooperativas	15,000,000	4,000,000									19,000,000
507	Inst. Hondureño para Prev. y Trat. del Alcohol., Drog. y Farm.	-										-
508	Patronato Nacional de la Infancia		174,919,618									174,919,618
509	Com. Nac. Pro Instalac. Dep. y Mejor. del Dep. (CONAPID)	5,917,702	-									5,917,702
510	Confederación Deportiva Autónoma de Honduras (CONDEPAH)	307,016,453										307,016,453
511	Universidad de Ciencias Forestales	-	-									-
512	Instituto Nacional de la Mujer	-	-									-
513	Instituto Nacional de Estadísticas	11,875,634	-									11,875,634
514	Comisión Para La Defensa Y La Promoción de la Competencia	-	7,723,043									7,723,043
515	Instituto Hondureño de Ciencia, Tecnología e Innovación	-										-
516	Comité Nac. de Prevenc. Contra Tortura, Tratos Crueles, Inho Deg	-										-
601	Instituto Hondureño de Seguridad Social		1,740,000,000									1,740,000,000
602	Inst. Nal. de Jubi. y Pen. de los Emp. y Fun. del Poder Ejec.		-									-
603	Instituto Nacional de Previsión del Magisterio		-									-
604	Instituto de Previsión Militar		-									-
605	Ins. de Prev. Soc. de los Emp. de la Univ. Nal. Aut. de Honduras		-									-
701	Universidad Nacional Autónoma de Honduras	9,052,101	25,894,000				-		-	-		34,946,101
702	Universidad Pedagógica Nacional Francisco Morazán	75,000,000	-				-					75,000,000
703	Universidad Nacional de Agricultura	-	-				184,000					184,000
708	Hospital Escuela Universitario	368,859,525	-	163,230,060			-		113,653,293	94,837,796		740,580,674
801	Empresa Nacional de Energía Eléctrica		-	2,578,141,000			-	69,649,020				2,647,790,020
803	Empresa Nacional Portuaria		-									-
804	Empresa Hondureña de Telecomunicaciones		-									-
805	Servicio Autónomo Nacional de Acueductos y Alcantarillados	306,250,000	543,541		360,000,000		188,757,648					855,551,189
806	Instituto Hondureño de Mercadeo Agrícola	27,666,008	-									27,666,008
807	Suplidora Nacional de Productos Básicos	135,000,000	-									135,000,000
808	Ferrocarril Nacional de Honduras	-	-									-
809	Empresa de Correos de Honduras	11,804,262										11,804,262
901	Banco Hondureño para la Producción y la Vivienda		1,220,639,267				-1,072,641,709					147,997,558
902	Banco Central de Honduras		-									-
903	Banco Nacional de Desarrollo Agrícola		-									-
950	Comisión Nacional de Bancos y Seguros		79,862,433									79,862,433
TOTAL		42,121,558,514	3,837,886,129	7,597,114,296	2,594,456	360,000,000	-15,074,456,337	431,453,784	612,137,933	222,989,675	190,035,353	40,301,313,803

Anexo 8
ADMINISTRACIÓN PÚBLICA
PROGRAMACIÓN Y RECAUDACIÓN DE LOS INGRESOS TOTALES - COMPARATIVO
EJERCICIO FISCAL 2019 - 2021

Ingresos		2019			2020			2021		
Código	Descripción	Aprobado	Vigente	Recaudado	Aprobado	Vigente	Recaudado	Aprobado	Vigente	Recaudado
INGRESOS TOTALES		261,678,529,366	272,136,437,902	262,573,909,105	282,335,553,855	332,018,677,521	286,251,482,627	288,871,117,115	329,172,430,918	296,248,086,769
1	INGRESOS CORRIENTES	200,566,402,947	201,793,493,610	189,149,350,406	212,891,459,488	216,647,067,614	157,134,084,924	199,478,014,526	222,040,200,395	203,105,455,826
11	INGRESOS TRIBUTARIOS	108,414,286,441	108,457,581,842	104,622,986,798	109,721,800,000	109,721,800,000	83,926,146,378	96,388,129,631	114,440,749,471	115,049,866,337
111	IMPUESTO SOBRE LA RENTA	37,093,286,441	37,104,651,818	34,515,517,630	37,094,100,000	37,094,100,000	25,565,350,273	24,784,277,638	34,878,812,327	35,190,255,305
112	IMPUESTO SOBRE LA PROPIEDAD	628,700,000	628,700,000	786,226,746	836,800,000	836,800,000	609,884,263	582,300,000	1,014,495,758	1,054,667,486
113	IMPUESTO SOBRE LA PRODUCCION, CONSUMO Y VENTAS	47,972,900,000	47,972,900,000	47,045,865,708	48,343,400,000	48,343,400,000	39,462,083,491	47,796,900,000	54,488,864,727	54,392,983,734
114	IMPUESTO SOBRE SERVICIOS Y ACTIVIDADES ESPECIFICAS	18,893,100,000	18,925,030,024	17,783,658,199	18,634,900,000	18,634,900,000	14,997,478,148	18,465,651,993	18,795,324,134	19,113,254,419
115	IMPUESTO SOBRE LAS IMPORTACIONES	3,808,100,000	3,808,100,000	4,474,011,747	4,792,400,000	4,792,400,000	3,282,325,991	4,740,300,000	5,244,552,525	5,287,789,902
116	IMPUESTO A LOS BENEFICIOS EVENTUALES Y JUEGOS DE AZAR	18,200,000	18,200,000	17,706,768	20,200,000	20,200,000	9,024,212	18,700,000	18,700,000	10,915,490
12	INGRESOS NO TRIBUTARIOS	4,454,018,507	5,046,015,289	4,476,743,495	4,804,864,493	5,138,115,120	3,585,472,683	4,189,762,405	4,762,261,925	4,621,096,236
121	TASAS	943,482,098	1,068,981,512	985,399,070	1,022,134,697	1,104,892,588	917,305,676	1,093,379,646	1,257,395,671	1,271,857,379
122	DERECHOS	837,303,954	945,790,013	926,537,805	916,425,000	931,001,621	555,633,787	896,402,685	993,313,054	1,095,280,940
123	CANONES Y REGALIAS	1,412,907,849	1,451,838,590	1,491,738,203	1,533,918,419	1,552,130,472	1,183,977,412	897,700,000	1,086,993,647	1,082,819,382
124	MULTAS	613,657,209	671,567,613	634,193,902	707,413,939	719,723,398	403,128,493	724,886,150	742,341,024	620,237,518
128	OTROS NO TRIBUTARIOS	646,667,397	907,837,561	438,874,515	624,972,438	830,367,041	525,427,315	577,393,924	682,218,529	550,901,017
13	CONTRIBUCIONES A LA SEGURIDAD SOCIAL	18,721,876,199	18,721,876,199	19,567,969,483	23,057,532,230	23,057,532,230	18,844,815,520	21,898,958,436	21,898,958,436	22,556,724,497
131	PENSIONES	2,122,059,029	2,122,059,029	3,561,223,259	3,945,417,925	3,945,417,925	3,243,981,441	2,511,083,411	2,511,083,411	2,885,154,974
132	PENSIONES	10,896,242,177	10,896,242,177	9,475,479,274	13,598,174,319	13,598,174,319	9,680,082,805	11,819,080,732	11,819,080,732	11,442,273,674
133	CONTRIBUCIONES DEL SECTOR PRIVADO AL SISTEMA DE SEGURO SOCIAL	4,162,168,329	4,162,168,329	4,110,460,183	3,754,170,759	3,754,170,759	4,456,203,097	5,062,248,739	5,062,248,739	6,811,624,781
134	CONTRIBUCIONES DEL SECTOR PUBLICO AL SISTEMA DE SEGURO SOCIAL	1,541,406,864	1,541,406,864	2,420,806,766	1,759,769,227	1,759,769,227	1,464,548,178	2,506,545,554	2,506,545,554	1,417,671,068
14	CONTRIBUCIONES A OTROS SISTEMAS	1,023,397,315	1,036,683,965	1,052,840,756	1,643,830,175	1,689,087,364	1,572,197,649	1,727,510,463	1,805,758,601	1,807,607,351
141	CONTRIBUCIONES AL SISTEMA DE FORMACION PROFESIONAL	990,367,958	990,367,958	1,004,630,840	1,042,840,454	1,042,840,454	934,753,105	1,085,596,913	1,085,596,913	1,080,633,380
142	CONTRIBUCIONES AL SISTEMA COOPERATIVO	33,029,357	33,029,357	35,025,852	34,350,532	34,350,532	30,547,968	35,758,904	35,758,904	40,830,725
143	Contribuciones del Sistema Asegurador	-	13,286,630	13,184,064	566,639,189	606,896,378	606,896,576	606,154,646	684,402,784	686,143,245
15	VENTAS DE BIENES Y SERVICIOS DEL GOBIERNO GENERAL	1,688,013,600	1,838,904,817	1,335,252,487	1,614,513,784	1,762,642,822	709,906,637	1,446,325,624	1,690,768,067	1,277,383,735
151	VENTA DE BIENES	949,657,860	959,761,006	583,087,879	878,828,937	891,719,959	219,735,660	764,684,571	812,250,299	634,384,549
152	VENTA DE SERVICIOS	738,355,740	879,143,811	752,164,608	735,684,847	870,922,863	490,170,977	681,641,053	878,517,768	642,999,186
16	INGRESOS DE OPERACION	40,865,494,031	40,931,890,686	37,037,738,539	40,691,414,917	40,753,048,347	28,085,504,332	41,953,359,229	41,953,902,770	30,009,403,619
161	VENTA BRUTA DE BIENES	1,146,807,558	1,198,969,450	977,433,735	964,559,934	1,026,193,364	794,563,903	2,080,195,607	1,053,546,415	997,808,975
162	VENTA BRUTA DE SERVICIOS	32,420,975,847	32,435,210,610	32,383,759,035	35,867,045,826	35,867,045,826	24,472,095,873	36,803,143,073	37,830,335,806	25,817,156,244
163	INGRESOS DE INSTITUCIONES FINANCIERAS	4,685,582,473	4,685,582,473	3,192,512,868	3,267,013,901	3,267,013,901	2,495,280,731	2,569,225,114	2,569,225,114	2,627,262,798
169	INGRESOS DE NO OPERACION	2,612,128,153	2,612,128,153	484,032,901	592,795,256	592,795,256	323,563,825	500,795,435	500,795,435	567,175,602
17	RENTAS DE LA PROPIEDAD	16,353,560,913	16,405,740,889	18,078,667,285	22,721,306,746	22,726,222,440	17,545,187,654	23,350,732,367	24,645,657,742	19,052,091,015
171	INTERESES POR PRESTAMOS AL SECTOR PRIVADO	4,070,546,550	4,070,546,550	4,895,002,205	4,330,563,199	4,330,563,199	3,758,736,277	4,672,578,302	4,672,578,302	3,703,240,127
172	INTERESES POR PRESTAMOS AL SECTOR PUBLICO	1,174,604,861	1,174,604,861	1,082,175,680	1,183,025,379	1,183,025,379	421,198,818	2,011,747,635	2,011,747,635	2,144,602,616
173	INTERESES POR DEPOSITOS	6,151,352,282	6,172,570,971	7,349,466,728	10,430,591,554	10,430,591,554	6,804,168,102	8,873,723,460	8,873,723,460	6,079,529,095
174	INTERESES POR TITULOS Y VALORES	4,332,184,144	4,337,574,072	3,893,827,101	5,607,996,694	5,607,996,694	5,882,802,580	7,311,479,253	7,386,749,410	5,453,380,811
175	BENEFICIOS POR INVERSIONES EMPRESARIALES	430,211,996	430,211,996	661,426,848	932,279,996	932,279,996	506,515,156	244,486,004	1,244,486,004	1,146,152,171
176	ALQUILERES	194,661,080	202,047,606	196,768,722	236,849,924	241,765,618	171,766,721	236,717,713	246,372,931	188,460,919
177	DERECHOS SOBRE BIENES INTANGIBLES	-	-	-	-	-	-	-	-	122,798,923
178	OTROS DERECHOS SOBRE LA PROPIEDAD	-	18,284,833	-	-	-	-	-	-	3,926,353
179	OTRAS RENTAS DE LA PROPIEDAD	-	-	-	-	-	-	-	210,000,000	210,000,000
18	TRANSFERENCIAS Y DONACIONES CORRIENTES	9,045,755,941	9,354,799,943	2,977,151,562	8,636,197,143	11,803,619,291	2,864,854,071	8,523,236,371	10,842,143,383	8,731,283,036
181	TRANSFERENCIAS CORRIENTES DEL GOBIERNO GENERAL	8,356,929,249	8,584,905,438	2,267,610,134	8,433,852,143	11,467,087,286	2,607,301,863	8,426,636,653	10,500,002,388	8,508,648,304
182	TRANSFERENCIAS Y DONACIONES CORRIENTES DEL SECTOR EXTERNO	66,500,000	126,788,832	66,411,507	51,700,000	157,519,505	79,912,208	35,994,718	280,435,550	160,984,287
183	TRANSFERENCIAS Y DONACIONES CORRIENTES DEL SECTOR PRIVADO	-	-	-	-	-	-	-	-	602,724
184	TRANSFERENCIAS Y DONACIONES CORRIENTES DE EMPRESAS	622,036,692	642,815,673	642,839,921	150,385,000	151,752,500	150,380,000	60,345,000	61,445,445	60,797,721
185	TRANSFERENCIAS Y DONACIONES CORRIENTES DE LAS INSTITUCIONES PUBLICAS FINANCIERAS	290,000	290,000	290,000	260,000	27,260,000	27,260,000	260,000	260,000	250,000
2	INGRESOS DE CAPITAL	5,289,611,819	5,365,629,948	4,880,368,705	5,603,826,411	6,991,682,814	5,303,086,532	5,082,984,684	6,333,603,099	3,971,802,604
21	RECURSOS PROPIOS DE CAPITAL	8,898,340	8,898,340	63,000	9,061,437	9,061,437	147,000	6,208,214	6,208,214	290,768
211	VENTA DE INMUEBLES	5,739,840	5,739,840	63,000	5,969,437	5,969,437	147,000	6,208,214	6,208,214	290,768
213	VENTA DE ACTIVOS INTANGIBLES	-	-	-	-	-	-	-	-	-
214	VENTA DE ACTIVOS FIJOS	3,158,500	3,158,500	-	3,092,000	3,092,000	-	-	-	-
22	TRANSFERENCIAS Y DONACIONES DE CAPITAL	5,280,713,479	5,356,731,608	4,880,305,705	5,594,764,974	6,982,621,377	5,302,939,532	5,076,776,470	6,327,394,885	3,971,511,836
221	TRANSFERENCIAS DE CAPITAL DEL GOBIERNO GENERAL	1,108,566,017	584,872,538	372,800,984	1,236,465,910	1,336,710,507	174,258,688	1,604,721,341	1,850,160,921	292,577,807
222	TRANSFERENCIAS Y DONACIONES DE CAPITAL DEL SECTOR EXTERNO	4,172,147,462	4,771,859,070	4,507,504,722	4,358,299,064	4,695,910,848	4,178,680,822	3,472,055,129	4,475,739,953	3,677,440,018
223	TRANSFERENCIAS Y DONACIONES DE CAPITAL DEL SECTOR PRIVADO	-	-	-	-	-	-	-	235,610	235,610

224	TRANSFERENCIAS Y DONACIONES DE CAPITAL DE EMPRESAS				-	950,000,022	950,000,023	-	1,258,401	1,258,400
3	FUENTES DE FINANCIAMIENTO	55,822,514,600	64,977,314,344	68,544,189,993	63,840,267,956	108,379,927,093	123,814,311,170	84,310,117,905	100,798,627,424	89,170,828,339
23	VENTA DE ACCIONES Y PARTICIPACIONES DE CAPITAL	18,405,114,685	23,294,476,851	23,396,100,970	24,795,879,099	24,795,879,099	23,312,216,006	25,308,377,892	30,128,296,160	29,007,607,235
231	VENTA DE TITULOS Y VALORES	7,125,604,858	10,392,316,299	10,279,127,703	12,187,471,678	12,187,471,678	12,686,649,553	11,408,323,795	11,927,977,573	10,600,987,080
232	VENTA DE ACCIONES Y PARTICIPACIONES DE CAPITAL							-	120,000,000	150,000,000
233	RECUPERACION DE PRESTAMOS DE CORTO PLAZO	8,372,653,097	9,850,421,582	10,515,844,306	9,459,087,045	9,459,087,045	8,362,899,664	11,504,391,843	11,504,391,843	11,062,182,833
234	RECUPERACION DE PRESTAMOS DE LARGO PLAZO	2,906,856,730	3,051,738,970	2,601,128,961	3,149,320,376	3,149,320,376	2,262,666,789	2,395,662,254	3,032,377,586	3,327,657,717
235	FIDEICOMISOS							-	1,629,361,145	1,900,129,092
239	DISMINUCION DE OTROS ACTIVOS FINANCIEROS							-	1,914,188,013	1,966,650,514
31	COLOCACION DE TITULOS Y VALORES A LARGO PLAZO	21,549,347,670	26,868,870,472	27,591,805,453	20,038,504,850	23,432,804,850	33,728,631,797	22,733,800,000	44,810,046,000	45,065,054,663
311	COLOCACION DE TITULOS Y VALORES A CORTO PLAZO	-	-	-	-	-	-	-	-	-
312	COLOCACION DE TITULOS Y VALORES A LARGO PLAZO	21,549,347,670	26,868,870,472	27,591,805,453	20,038,504,850	23,432,804,850	33,728,631,797	22,733,800,000	44,810,046,000	45,065,054,663
32	OBTENCION DE PRESTAMOS A LARGO PLAZO	15,868,052,245	14,813,967,021	17,556,283,570	19,005,884,007	60,151,243,144	66,773,463,367	36,267,940,013	25,860,285,264	15,098,166,441
321	OBTENCION DE PRESTAMOS A CORTO PLAZO									
322	OBTENCION DE PRESTAMOS A LARGO PLAZO	13,324,769,245	12,270,684,021	8,692,379,670	13,169,928,857	19,801,594,549	17,168,466,176	8,542,080,013	15,679,983,386	14,738,276,427
323	OBTENCION DE PRESTAMOS SECTORIALES A LARGO PLAZO	2,543,283,000	2,543,283,000	8,863,903,900	5,835,955,150	40,349,648,595	49,604,997,191	27,725,860,000	10,180,301,878	359,890,014
	Total Ingresos	243,149,893,743	258,284,644,163	241,981,401,679	261,678,529,366	272,136,437,902	262,573,909,105	288,871,117,115	329,172,430,918	296,248,086,769

Anexo 9
ADMINISTRACIÓN PÚBLICA
EGRESOS TOTALES POR INSTITUCIÓN - COMPARATIVO
EJERCICIO FISCAL 2019 - 2021

Cód.	Institución	2019			2020			2021		
		Aprobado	Vigente	Devengado	Aprobado	Vigente	Devengado	Aprobado	Vigente	Devengado
1	Congreso Nacional	1,043,000,000	1,046,750,000	1,046,750,000	1,168,000,000	1,168,000,000	1,168,000,000	1,208,000,000	1,354,500,000	1,354,500,000
2	Tribunal Superior de Cuentas	396,965,906	607,158,932	607,158,930	434,615,906	560,205,009	557,945,212	460,620,906	560,405,917	546,408,008
3	Comisionado Nacional de Derechos Humanos	88,975,158	87,617,126	87,617,017	83,975,158	78,226,158	77,748,731	83,469,126	82,945,516	82,945,496
4	Consejo Nacional Electoral				133,453,131	478,943,689	475,851,087	1,504,453,131	2,476,415,124	2,476,087,603
5	Tribunal de Justicia Electoral	-	8,000,000	8,000,000	35,000,000	33,384,000	29,408,568	95,263,380	94,893,224	94,893,221
10	Poder Judicial	2,739,409,235	2,732,522,464	2,680,705,273	2,742,409,235	2,686,971,751	2,532,681,781	2,724,882,804	2,767,145,799	2,767,145,799
20	Presidencia de la República	973,955,925	1,904,631,454	1,904,631,452	973,955,925	2,440,561,070	2,440,561,070	981,327,779	3,411,165,136	3,411,165,136
22	Fondo Hondureño de Inversión Social	781,024,973	621,185,944	581,167,931	1,029,952,084	854,348,095	674,475,252	1,790,135,080	1,619,675,090	985,973,224
	Programa Nac. de Prevención									
25	Rehabilitación y Reinserción Soc	8,846,712	7,474,856	7,474,853	8,116,712	6,441,132	6,440,229	7,530,169	22,530,169	20,475,491
26	Instituto Nacional de la Juventud	15,116,663	14,014,512	14,014,500	15,116,663	13,351,643	13,351,635	14,152,597	14,152,597	13,838,787
28	Instituto Nacional de Conservación y Desarrollo Forestal	425,471,798	488,294,163	466,305,124	366,132,540	361,066,178	354,996,948	431,872,577	421,022,016	394,794,407
29	Comisión para la Promoción de la Alianza Público-Privada	145,345,000	224,328,160	87,500,154	117,286,281	142,420,895	25,133,983			
30	Secretaría de la Presidencia	748,769,839	752,364,011	746,663,997	791,533,075	804,388,879	803,899,975	765,019,174	2,276,363,857	2,276,230,399
31	Inversión Estratégica de Honduras (INVEST-HONDURAS)	5,212,678,239	4,487,857,477	4,310,415,457	5,505,668,078	7,315,664,826	5,514,052,103	4,596,302,320	5,642,224,867	4,558,116,177
32	Instituto de Acceso a la Información Pública	38,789,463	35,837,632	35,779,783	38,071,622	35,781,622	35,215,517	38,796,606	35,612,531	35,612,496
33	Comisión Nacional de Vivienda y Asentamientos Humanos	66,292,886	52,611,188	52,611,158	356,239,884	351,750,226	337,579,244	354,366,929	587,087,962	525,237,418
34	Despacho Ministerial de Socialización y Acompañamiento Digital de los Proyectos Presidenciales	57,064,187	50,000,944	49,929,195	82,638,816	100,624,568	96,178,885	58,240,095	423,657,229	422,798,131
35	Instituto Hondureño de Geología y Minas	59,623,631	59,093,016	46,503,227	37,853,989	83,859,399	47,240,951	68,175,166	94,634,922	64,511,708
36	Dirección Ejecutiva de Cultura, Artes y Deportes	210,760,659	202,725,879	202,673,546	207,750,293	176,271,687	176,079,592	190,391,692	284,609,374	284,223,525
37	Servicio de Administración de Rentas	1,085,678,720	735,998,519	691,608,633	1,037,648,577	794,146,888	703,812,546	1,023,150,736	779,324,806	730,970,723
38	Dirección Adjunta de Rentas Aduaneras	668,600,072	701,004,214	501,389,780						
39	Servicio Nacional de Emprendimiento y de Pequeños Negocios	-	1,255,000	1,255,000	-	749,741,451	621,704,284	258,527,502	1,553,361,947	1,054,348,171
40	Secretaría de Gobernación, Justicia y Descentralización	6,320,463,830	6,291,361,628	6,237,027,320	6,613,669,515	7,268,737,583	6,596,428,920	6,753,792,699	7,763,904,120	7,692,097,542
41	Comisión Permanente de Contingencias	459,545,923	736,093,127	734,236,870	669,766,652	1,286,665,436	1,213,091,116	564,395,534	1,325,185,726	1,278,874,638
42	Cuerpo de Bomberos de Honduras	309,111,549	303,132,461	236,624,618	313,673,520	300,363,520	264,801,108	369,678,398	341,073,808	341,073,804
43	Empresa Nacional de Artes Gráficas	124,293,792	121,793,792	107,358,070	93,495,451	93,055,513	50,673,603	96,303,764	107,047,612	80,185,777
44	Instituto Nacional Penitenciario	1,271,530,010	1,179,040,780	1,179,040,549	1,238,530,010	1,168,492,010	1,142,268,093	1,200,698,724	1,098,163,613	1,098,163,561
45	Instituto Nacional de Migración	500,922,733	442,187,644	442,093,849	519,715,217	519,715,217	299,231,359	519,715,217	494,077,986	494,077,955
46	Instituto Nacional para la Atención a Menores Infractores	26,000,000	16,869,237	16,869,227	18,600,000	14,560,000	12,667,545	15,827,540	12,983,926	12,983,922
50	Secretaría de Educación	29,905,852,087	30,055,388,930	29,868,472,188	29,907,613,557	30,589,241,441	30,286,027,893	32,234,886,009	33,721,723,428	33,546,322,931

51	Centro Nacional de Educación para el Trabajo	17,035,219	20,384,205	16,175,735	19,082,843	15,056,699	13,489,242	16,595,953	23,428,176	22,151,604
60	Secretaría de Salud	14,741,983,690	14,544,320,225	14,032,680,853	15,880,193,416	17,543,772,392	16,883,020,465	18,218,439,532	20,989,146,773	19,889,002,291
61	Ente Regulador de Servicios de Agua Potable y Saneamiento	12,012,003	19,463,568	13,292,091	15,121,616	14,635,311	11,832,184	13,474,420	15,489,440	13,252,758
62	Agencia de Regulación Sanitaria	94,153,803	105,400,422	101,556,920	121,132,507	133,226,075	92,424,286	110,441,277	171,674,115	159,766,056
70	Secretaría de Seguridad	6,569,541,545	6,313,021,953	6,208,323,547	6,582,821,984	6,153,421,289	5,769,901,324	6,970,580,428	7,025,317,429	6,669,666,827
72	Dirección de Asuntos Disciplinarios Policiales	51,900,000	30,334,048	29,893,057	50,180,000	29,319,232	29,318,311	45,405,615	39,511,601	39,511,570
80	Secretaría de Relaciones Exteriores y Cooperación Internac.	989,346,218	974,613,522	961,776,933	1,008,643,410	1,017,190,078	962,834,606	1,009,534,950	1,163,915,879	1,121,999,158
90	Secretaría de Defensa	8,530,273,802	8,392,968,272	8,375,875,341	8,477,312,046	8,547,151,465	8,408,792,056	8,464,949,206	8,972,207,185	8,959,242,192
91	Agencia Hondureña de Aeronáutica Civil	231,137,374	208,107,873	198,787,465	221,074,571	197,289,575	184,590,426	246,909,663	232,696,806	231,090,577
100	Secretaría de Finanzas	2,752,083,739	5,527,788,567	4,784,655,489	3,117,017,417	21,840,327,180	20,249,563,918	6,477,954,412	6,857,223,315	4,370,830,194
101	Comisión Nacional de Telecomunicaciones	345,406,841	133,012,391	133,012,256	170,234,634	140,022,634	127,468,283	147,732,235	146,805,276	146,805,140
102	Comis Administradora Zona Libre Turística Islas de la Bahía	48,525,620	64,819,066	63,741,838	50,888,687	50,888,687	34,261,848	50,928,974	50,928,974	27,511,887
104	Dirección Nacional de Bienes del Estado	22,307,948	20,045,612	19,634,519	22,307,948	18,933,167	18,933,104	21,740,855	24,634,778	24,634,757
120	Secretaría de Infraestructura y Servicios Públicos	5,044,826,623	3,847,213,212	3,660,348,676	3,146,720,998	3,178,458,123	2,701,215,852	3,056,422,408	4,991,845,928	4,980,228,349
121	Dirección de la Marina Mercante	125,986,487	99,981,339	81,224,115	113,013,704	110,431,704	77,765,453	103,551,206	128,333,973	86,798,882
123	Instituto Hondureño de Transporte Terrestre	171,593,798	358,909,890	339,929,267	378,998,111	462,106,740	418,675,764	178,401,948	574,008,587	551,730,357
130	Secretaría de Trabajo y Seguridad Social	381,162,285	371,946,304	357,538,238	484,756,240	2,182,124,884	2,077,010,486	582,145,663	1,273,325,152	816,161,742
140	Secretaría de Agricultura y Ganadería	2,027,484,384	2,236,739,882	2,096,517,441	1,895,366,065	1,794,284,180	1,474,792,927	1,950,293,199	2,665,216,704	2,010,882,923
141	Dirección de Ciencia y Tecnología Agropecuaria	98,292,130	93,387,214	85,103,883	84,967,443	68,716,126	67,542,595	84,667,443	78,833,760	78,615,267
144	Programa Nacional de Desarrollo Rural y Urbano Sostenible	573,503,287	519,749,670	483,923,586	831,938,575	573,790,538	484,184,447	732,726,351	1,582,644,323	1,533,822,673
145	Servicio Nacional de Sanidad e Inocuidad Agroalimentaria	197,064,069	247,446,406	217,231,491	203,737,016	197,606,786	185,642,668	203,737,016	196,423,079	182,063,023
150	Secretaría de Recursos Naturales y Ambiente (MI AMBIENTE+)	240,288,237	250,453,773	240,665,629	262,385,556	234,263,422	230,686,922	234,031,465	264,713,809	257,452,004
153	Comisión Reguladora de Energía Eléctrica	74,091,000	74,091,000	27,389,865	79,466,000	104,318,665	40,379,002	98,930,000	188,747,770	58,762,705
161	Centro de la Cultura Garinagu de Honduras	11,075,178	10,372,606	10,372,596	10,561,855	8,870,345	8,869,777	10,447,914	10,029,452	10,029,444
170	Secretaría de Turismo	13,051,080	8,948,139	8,813,797	11,125,340	155,760,196	155,710,191	182,292,914	191,936,210	191,936,202
180	Registro Nacional de las Personas	529,721,051	1,314,623,889	1,269,374,868	630,388,172	1,185,495,668	1,181,377,105	824,273,488	1,568,388,471	1,539,931,695
190	Ministerio Público	2,105,475,158	2,105,475,158	2,105,475,158	2,105,475,158	2,105,475,158	2,105,475,158	2,105,475,158	2,107,992,554	2,107,992,554
200	Procuraduría General de la República	248,116,315	245,861,413	240,538,221	192,895,130	185,314,130	160,332,602	194,728,650	205,138,585	205,138,585
210	Tribunal Supremo Electoral	133,453,131	264,384,105	264,384,104						
220	Deuda Pública	38,513,217,459	39,849,623,954	39,849,304,832	39,525,531,696	53,005,373,952	52,607,160,095	39,952,496,903	44,843,558,873	39,871,882,498
240	Secretaría de Desarrollo e Inclusión Social	1,094,655,999	1,235,522,708	1,194,378,162	1,967,046,948	3,785,914,034	2,593,233,850	2,338,389,067	8,227,106,357	7,178,660,278
241	Instituto de Desarrollo Comunitario, Agua y Saneamiento	49,939,633	22,373,297	22,305,166	50,997,042	118,602,248	116,193,507	148,803,989	144,222,044	136,336,325
242	Dirección de la Niñez, Adolescencia y Familia	144,710,004	144,139,635	139,613,689	143,039,004	135,379,642	135,129,165	135,981,999	134,625,000	128,827,397

243	Dirección Nacional de Parques y Recreación	43,127,176	26,175,358	25,448,334	35,245,325	20,548,655	17,473,580	35,725,655	35,725,655	30,001,694
244	Dirección Nacional del Programa Ciudad Mujer	86,029,085	80,146,292	59,878,348	75,280,537	63,155,037	58,837,436	83,150,047	89,461,413	86,585,530
280	Secretaría de Coordinación General del Gobierno	302,742,369	268,391,582	261,706,252	294,301,737	252,836,326	242,495,397	265,052,779	221,374,116	219,845,438
282	Escuela de Alta Gerencia Pública	-	652,214	652,213	-	10,994,000	-	10,000,000	68,682,607	16,747,164
290	Secretaría de Desarrollo Económico	477,546,177	651,830,745	649,475,169	482,690,390	1,048,540,983	1,044,229,407	199,828,893	385,192,138	370,328,285
300	Secretaría de Derechos Humanos	86,971,265	83,964,143	83,964,086	96,971,265	92,466,046	91,047,888	88,797,925	88,016,175	88,016,107
301	Comisión Interinstitucional contra la Explotación Sexual Comercial y Trata de Personas	9,185,076	5,572,760	5,538,455	8,928,698	5,699,433	5,595,407	6,741,800	6,741,800	6,125,849
310	Secretaría de Energía	81,971,843	89,268,768	88,953,242	111,588,145	107,362,113	101,251,638	109,776,710	1,152,374,491	1,148,040,194
350	Gabinete de Prevención, Seguridad y Defensa	106,099,925	160,942,748	160,942,742	266,099,925	252,385,385	246,238,160	245,024,462	277,543,276	258,621,466
400	Administración Aduanera de Honduras				718,288,553	606,304,032	539,612,361	777,711,546	779,060,921	673,778,470
402	Agencia Estratégica de Proyectos Productivos, Ambientales y Sociales de Honduras				-	449,229,813	287,285,952	577,421,784	729,737,526	501,423,011
403	Secretaría de Transparencia							-	41,376,916	41,376,880
404	Dirección General de Cinematografía							-	22,433,261	22,433,248
405	Unidad Especial de Protección									
449	Servicios Financieros de la Administración Central	11,295,655,577	8,558,457,037	8,275,938,922	10,998,883,915	4,055,767,469	3,140,045,664	6,713,998,197	7,045,323,818	3,873,653,761
500	Instituto Nacional Agrario	379,201,446	387,624,155	383,828,789	367,201,446	426,189,994	356,070,514	345,308,208	412,430,147	411,171,992
501	Instituto Hondureño de Turismo	204,305,914	231,218,711	206,877,891	209,695,584	218,881,512	126,702,430	174,976,471	294,862,974	236,946,561
503	Instituto Nacional de Formación Profesional	997,036,493	1,010,001,720	907,571,631	1,052,240,469	1,052,240,469	821,156,390	1,092,265,449	1,105,230,676	946,079,874
504	Instituto de Crédito Educativo	21,404,522	21,404,522	12,851,611	20,979,214	90,909,214	10,250,369	18,634,953	120,527,213	11,207,852
505	Instituto Hondureño de Antropología e Historia	57,305,765	57,305,765	54,935,037	60,780,861	67,709,902	42,444,325	57,687,348	70,987,487	45,122,325
506	Consejo Nacional Supervisor de Cooperativas	59,274,534	59,554,937	56,239,052	61,463,020	61,463,020	48,198,142	56,800,267	75,800,267	70,446,735
507	Inst. Hondureño para Prev. y Trat. del Alcohol., Drog. y Farm.	18,970,396	18,970,396	18,064,761	18,875,396	20,804,578	16,604,470	18,261,425	18,261,425	17,903,487
508	Patronato Nacional de la Infancia	963,193,384	963,193,384	865,823,190	1,030,968,188	1,030,968,188	508,599,283	693,338,938	868,258,556	704,084,357
509	Com. Nac. Pro Instalac. Dep. y Mejor. del Dep. (CONAPID)	51,271,043	58,948,981	52,922,983	51,271,043	51,271,043	39,793,248	48,559,949	54,477,651	39,545,396
510	Confederación Deportiva Autónoma de Honduras (CONDEPAH)	38,481,482	38,481,482	36,117,348	38,481,482	148,481,482	52,493,731	24,249,714	331,266,167	307,436,173
511	Universidad de Ciencias Forestales	155,042,321	193,159,989	179,299,097	155,869,789	157,893,889	102,779,070	134,601,901	134,601,901	128,954,497
512	Instituto Nacional de la Mujer	42,346,400	42,346,400	38,114,445	42,246,400	45,356,400	37,828,988	43,115,331	43,115,331	41,798,845
513	Instituto Nacional de Estadísticas	101,447,610	145,847,610	136,543,989	93,629,568	105,538,588	66,955,303	83,906,909	95,782,543	91,810,931
514	Comisión Para La Defensa Y La Promoción de la Competencia	38,203,322	40,796,209	37,974,482	38,203,322	45,307,416	37,190,337	37,552,410	45,275,453	41,749,133
515	Instituto Hondureño de Ciencia, Tecnología e Innovación	53,694,733	56,665,471	46,294,748	60,001,788	68,538,435	46,966,681	56,560,541	56,560,541	43,927,725
516	Comité Nac. de Prevenc. Contra Tortura, Tratos Crueles, Inho Deg	16,391,030	16,391,030	13,636,751	14,460,910	14,460,910	12,358,190	12,379,403	12,379,403	11,725,974
601	Instituto Hondureño de Seguridad Social	9,736,868,000	9,936,868,000	9,250,069,203	13,358,503,297	13,358,503,297	11,691,099,344	12,890,170,437	14,630,170,437	13,332,231,629

602	Inst. Nal. de Jubi.y Pen. de los Emp. y Fun. del Poder Ejec.	9,687,475,212	9,687,475,212	7,259,997,520	10,410,880,350	10,410,880,350	6,803,551,187	11,664,655,700	11,664,655,700	8,465,502,488
603	Instituto Nacional de Previsión del Magisterio	17,837,928,392	21,904,687,274	20,505,444,324	24,456,100,931	24,456,100,931	22,081,042,545	24,317,723,757	24,317,723,757	21,453,204,210
604	Instituto de Previsión Militar	5,783,679,335	5,783,679,335	4,794,170,907	8,380,059,215	8,380,059,215	5,138,125,242	9,250,935,000	9,250,935,000	6,873,526,177
605	Ins. de Prev.Soc. de los Emp.de la Univ.Nal.Aut. de Honduras	1,534,617,116	1,564,617,116	1,228,824,837	1,687,775,007	1,687,775,007	1,182,578,635	1,785,718,240	1,785,718,240	1,559,830,615
701	Universidad Nacional Autónoma de Honduras	4,916,695,586	4,916,695,586	3,905,212,998	4,946,522,067	5,690,868,881	2,411,263,526	4,966,210,886	5,001,156,987	3,254,329,506
702	Universidad Pedagógica Nacional Francisco Morazán	645,626,401	645,626,401	606,018,428	648,211,680	747,814,124	590,426,578	605,120,927	680,120,927	645,577,310
703	Universidad Nacional de Agricultura	576,987,091	626,294,497	555,728,510	543,882,089	571,962,109	448,572,228	495,757,094	495,941,094	491,645,432
708	Hospital Escuela Universitario	1,608,061,407	1,613,706,700	1,613,706,700	1,661,731,110	2,010,790,959	1,772,318,785	1,727,700,282	2,468,280,956	2,293,280,955
801	Empresa Nacional de Energía Eléctrica	33,499,973,007	37,328,311,853	36,623,466,753	37,006,600,000	42,829,141,452	36,927,880,865	36,279,644,106	38,927,434,126	34,648,242,566
803	Empresa Nacional Portuaria	1,165,347,444	1,208,161,168	1,088,671,101	1,443,428,514	1,443,428,514	1,308,443,392	1,172,698,888	1,172,698,888	936,061,079
804	Empresa Hondureña de Telecomunicaciones	1,698,864,212	1,698,864,212	1,504,165,545	1,570,429,219	1,570,429,219	1,376,388,029	1,417,085,890	1,417,085,890	1,236,589,206
805	Servicio Autónomo Nacional de Acueductos y Alcantarillados	1,021,898,541	1,021,898,541	878,287,076	1,025,939,330	1,764,539,330	1,292,610,437	1,028,712,297	1,884,263,486	1,571,500,537
806	Instituto Hondureño de Mercadeo Agrícola	118,069,078	217,465,613	148,581,224	125,580,842	261,176,175	243,763,633	183,867,556	211,533,564	160,880,432
807	Suplidora Nacional de Productos Básicos	837,255,692	994,953,657	963,724,646	874,677,836	1,713,015,117	1,654,190,642	911,227,466	1,046,227,466	984,413,452
808	Ferrocarril Nacional de Honduras	13,954,173	13,954,173	13,642,120	13,954,173	15,675,583	12,236,818	15,414,241	15,414,241	12,022,461
809	Empresa de Correos de Honduras	111,126,245	127,861,008	126,951,491	127,558,131	143,779,903	121,283,118	129,745,382	141,549,644	139,839,424
901	Banco Hondureño para la Producción y la Vivienda	4,089,712,124	4,686,267,964	3,995,333,510	4,288,428,592	6,780,814,279	3,131,265,060	5,899,573,001	6,047,570,559	5,113,848,875
902	Banco Central de Honduras	9,752,436,286	9,752,436,286	5,826,645,780	9,752,506,226	9,752,506,226	5,632,989,210	7,593,569,039	7,593,569,039	3,779,235,932
903	Banco Nacional de Desarrollo Agrícola	874,325,600	874,325,600	386,915,204	568,006,120	568,006,120	310,926,120	516,683,178	516,683,178	281,885,818
950	Comisión Nacional de Bancos y Seguros	613,225,436	642,858,889	550,118,035	645,229,133	685,486,322	571,286,094	685,014,778	764,877,211	582,593,327
TOTAL		261,678,529,366	272,136,437,902	255,070,986,008	282,335,553,855	331,184,557,656	288,968,100,698	288,871,117,115	329,172,430,918	288,549,904,344

**H
O
N
D
U
R
A
S**

República de Honduras
Secretaría de Finanzas

**Informe de Liquidación del
Presupuesto General de
Ingresos y Egresos
de la República y de las
Instituciones Descentralizadas**

Ejercicio Fiscal 2021

Administración Central

Tegucigalpa. M.D.C. Abril, 2022

LIQUIDACIÓN DEL PRESUPUESTO GENERAL DE INGRESOS Y EGRESOS DE LA REPÚBLICA

ADMINISTRACIÓN CENTRAL

Ejercicio Fiscal 2021

Tabla de Contenido

Introducción	5
1. Comportamiento Histórico de los Ingresos y Egresos de la Administración Central	6
1.1. Ingresos Totales Históricos.....	8
1.1. Egresos Totales Históricos	11
2. Aspectos Financieros del Presupuesto.....	14
2.1. Ahorro, Inversión y Financiamiento de la Administración Central	14
2.2. Resultado Económico.....	14
2.3. Resultado Financiero.....	15
3. Relación de Ingresos-Gastos de la Administración Central.....	15
3.1. Presupuesto de Ingresos de la Administración Central	16
3.1.1. <i>Ingresos Corrientes</i>	18
3.1.1.1. <i>Ingresos Tributarios</i>	20
3.1.1.2. <i>Ingresos No Tributarios</i>	23
3.1.1.3. <i>Venta de Bienes y Servicios del Gobierno General</i>	24
3.1.1.4. <i>Rentas de la Propiedad</i>	25
3.1.1.5. <i>Transferencias y Donaciones Corrientes a Instituciones del Sector Público</i>	25
3.1.2. <i>Ingresos de Capital</i>	26
3.1.3. <i>Fuentes de Financiamiento</i>	28
3.2. Presupuesto de Egresos de la Administración Central	30
3.2.1. <i>Egresos Corrientes</i>	32
3.2.2. <i>Egresos de Capital</i>	35
3.2.3. <i>Aplicaciones Financieras</i>	37
3.2.4. <i>Presupuesto Total por Nivel Institucional</i>	39
3.2.5. <i>Modificaciones Presupuestarias</i>	40
4. Conclusiones	42
5. Anexos.....	44

Índice de Gráficos

Gráfico 1. Evolución Histórica de la Ejecución de los Ingresos y Egresos de la AC entre los Ejercicios Fiscales 2012-2021.....	6
Gráfico 2. Comportamiento Histórico de Ingresos Totales de la AC entre los Ejercicios Fiscales 2012-2021.....	8
Gráfico 3. Comportamiento Histórico de los Ingresos Totales de la AC por Clasificación Económica entre los Ejercicios Fiscales 2012-2021.....	9
Gráfico 4. Comportamiento Histórico de las Fuentes de Financiamiento de la AC entre los Ejercicios Fiscales 2012-2021.....	11
Gráfico 5. Comportamiento Histórico de los Egresos Totales de la AC entre los Ejercicios Fiscales 2012-2021.....	12
Gráfico 6. Egresos Totales de las Principales Instituciones de la AC del Ejercicio Fiscal 2012, 2016 y 2021.	13
Gráfico 7. Recaudación de los Ingresos Totales de la AC por Clasificación Económica del Ejercicio Fiscal 2021.....	18
Gráfico 8. Comparativa de Ingresos Totales de la AC por Clasificación Económica y Etapas (Presupuesto Vigente y Recaudado) en el Ejercicio Fiscal 2021.....	18
Gráfico 9. Recaudación de Ingresos Corrientes de la AC por Tipo del Ejercicio Fiscal 2021. ...	19
Gráfico 10. Ingresos Tributarios de la AC por Clase del Ejercicio Fiscal 2021.....	21
Gráfico 11. Ingresos no Tributarios de la AC por Clase del Ejercicio Fiscal 2021.....	23
Gráfico 12. Ejecución de los Egresos Totales de la AC por Clasificación Económica del Ejercicio Fiscal 2021.....	31
Gráfico 13. Comparativa de Egresos Totales de la AC por Clasificación Económica y Etapas (Presupuesto Vigente y Recaudado) en el Ejercicio Fiscal 2021.....	32
Gráfico 14. Ejecución de Gasto Corriente de la AC por Sub-Grupo del Ejercicio Fiscal 2021..	33
Gráfico 15. Ejecución de Gasto Capital de la AC por Sub-Grupo del Ejercicio Fiscal 2021.	36
Gráfico 16. Ejecución de Aplicaciones Financieras de la AC por Sub-Grupo del Ejercicio Fiscal 2021.	38

Índice de Tablas

Tabla 1. Cuenta Ahorro, Inversión y Financiamiento de la AC del Ejercicio Fiscal 2021.....	14
Tabla 2. Resultado Presupuestario de la AC del Ejercicio Fiscal 2021.....	15
Tabla 3. Ingresos Totales de la AC del Ejercicio Fiscal 2021	17
Tabla 4. Ingresos Corrientes de la AC del Ejercicio Fiscal 2021.	19
Tabla 5. Ingresos Tributarios de la AC del Ejercicio Fiscal 2021.....	20
Tabla 6. Ingresos no Tributarios de la AC del Ejercicio Fiscal 2021.....	23
Tabla 7. Ingresos por Venta de Bienes y Servicios de la AC del Ejercicio Fiscal 2021.	24
Tabla 8. Ingresos por Renta de la Propiedad de la AC del Ejercicio Fiscal 2021.	25
Tabla 9. Ingresos por Transferencias y Donaciones Corrientes de la AC del Ejercicio Fiscal 2021.	26
Tabla 10. Ingresos de Capital de la AC del Ejercicio Fiscal 2021.....	26
Tabla 11. Transferencias y Donaciones de Capital de Organismos y Gobiernos Extranjeros del Ejercicio Fiscal 2021.....	27
Tabla 12. Concesión de Alivio de Deuda Club de París del Ejercicio Fiscal 2021.....	28
Tabla 13. Fuentes de Financiamiento de la AC del Ejercicio Fiscal 2021.....	28
Tabla 14. Colocación de Bonos para el Ejercicio Fiscal 2021.	29
Tabla 15. Obtención de Préstamos del Ejercicio Fiscal 2021.....	30
Tabla 16. Egresos Totales de la AC del Ejercicio Fiscal 2021.....	31
Tabla 17. Egresos Corrientes de la AC del Ejercicio Fiscal 2021.....	33
Tabla 18. Fideicomisos registrados como Transferencias Corrientes de la AC en el Ejercicio Fiscal 2021.....	35
Tabla 19. Egresos de Capital de la AC del Ejercicio Fiscal 2021.	35
Tabla 20. Fideicomiso Registrado como Gasto de Capital de la AC del Ejercicio Fiscal 2021..	37
Tabla 21. Egresos por Aplicaciones Financieras de la AC del Ejercicio Fiscal 2021.....	38
Tabla 22. Egresos por Nivel Institucional de la AC del Ejercicio Fiscal 2021.....	39
Tabla 23. Modificación por Nivel Institucional de la AC del Ejercicio 2021.....	40
Tabla 24. Modificaciones por Fuente del Ejercicio Fiscal 2021.	41

Índice de Anexos

Anexo 1. Cuenta Ahorro Inversión Financiamiento de la AC (Total Fuentes) del Ejercicio Fiscal 2021
Anexo 2. Resultados Presupuestarios de la AC del Ejercicio Fiscal 2021.
Anexo 3. Egresos Totales de la AC por Fuente y Organismo Financiador del Ejercicio Fiscal 2021.
Anexo 4. Ingresos Totales de la AC por Clasificación Económica del Ejercicio Fiscal 2021.
Anexo 5. Egresos Totales de la AC por Clasificación Económica (Fondos Totales) del Ejercicio Fiscal 2021.
Anexo 6. Egresos Totales de la AC por Clasificación Económica (Fondos Nacionales) del Ejercicio Fiscal 2021.
Anexo 7. Egresos Totales de la AC por Clasificación Económica (Fondos Externos) del Ejercicio Fiscal 2021.

Anexo 8. Egresos Totales de la AC por Institución con respecto a los Fondos Totales del Ejercicio Fiscal 2021.

Anexo 9. Egresos Totales de la AC por Institución con respecto a los Fondos Nacionales del Ejercicio Fiscal 2021.

Anexo 10. Egresos Totales de la AC por Institución con respecto a los Fondos Externos del Ejercicio Fiscal 2021.

Anexo 11. Modificaciones de las Instituciones de la AC del Ejercicio Fiscal 2021.

Anexo 12. Modificaciones de la AC por Fuente y Organismo del Ejercicio Fiscal 2021.

Anexo 13. Egresos Totales de la AC por Fuente y Organismo Financiado del Ejercicio Fiscal 2021.

Anexo 14. Egresos Totales de la AC por Finalidad y Función del Ejercicio Fiscal 2021.

Anexo 15. Tipos de Modificaciones del Ejercicio Fiscal 2021.

LIQUIDACIÓN DEL PRESUPUESTO GENERAL DE INGRESOS Y EGRESOS DE LA REPÚBLICA

ADMINISTRACIÓN CENTRAL Ejercicio Fiscal 2021

Introducción

En cumplimiento a lo dispuesto en el Artículo 100 de la Ley Orgánica del Presupuesto, este informe presenta en forma general la Liquidación del Presupuesto General de Ingresos y Egresos de la Administración Central, correspondiente al Ejercicio Fiscal 2021. Haciendo referencia a las etapas del presupuesto aprobado, vigente, compromiso, devengado y pagado en el caso de los egresos y en los ingresos se muestran las etapas aprobado, vigente, recaudado y percibido.

Este informe se desglosa en tres partes: la primera, muestra un breve análisis sobre la Evolución Histórica de los Ingresos y Egresos correspondientes a la Administración Central en Honduras del período 2012 al 2021.

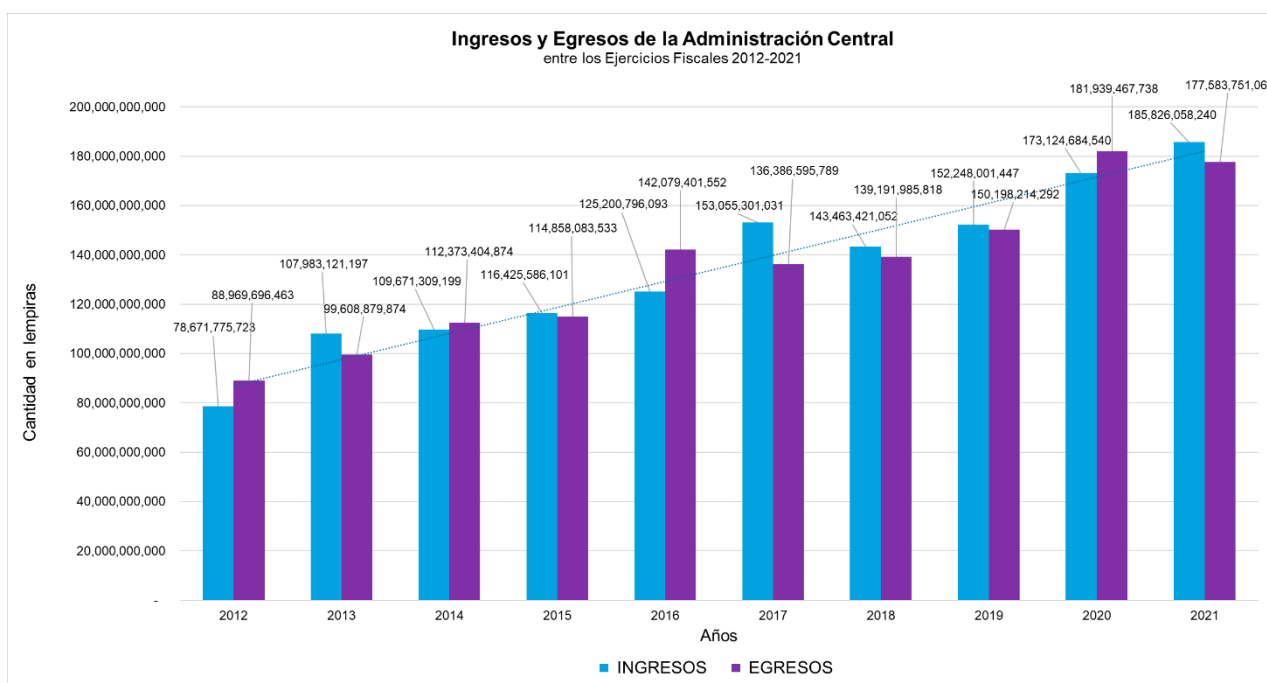
La segunda parte, incluye un análisis sobre los Aspectos Financieros del presupuesto, enunciado que menciona los elementos que componen la cuenta ahorro, inversión, financiamiento.

Y, el tercer apartado presenta los resultados presupuestarios, incluyendo las justificaciones sobre el comportamiento de la ejecución del Presupuesto de Ingresos y Egresos de la República; se muestra una relación comparativa del cumplimiento de las metas presupuestarias programadas, y su relación con los recursos recaudados y egresos realizados, clasificados según la naturaleza económica e institucional, destacando los factores que incidieron en los resultados obtenidos al cierre del 2021; tomando como fuente primaria de las cifras los reportes presupuestarios generados a través del Sistema de Administración Financiera Integrada (SIAFI), los cuales fueron compilados por la Dirección General de Presupuesto, para conformar un resumen consolidado de la ejecución financiera del presupuesto de la Administración Central.

1. Comportamiento Histórico de los Ingresos y Egresos de la Administración Central

En este apartado se muestra el comportamiento histórico de la ejecución de los Ingresos y Egresos realizada por la Administración Central (AC), correspondientes al ejercicio fiscal 2012 – 2021 (ver gráfico 1).

Gráfico 1. Evolución Histórica de la Ejecución de los Ingresos y Egresos de la AC entre los Ejercicios Fiscales 2012-2021.



Fuente: SIAFI.

Como se muestra en los primeros años del gráfico anterior, las finanzas públicas de la Administración Central venían en constante deterioro, alcanzando el punto más alto en 2013¹ con un déficit de 7.9% del PIB, año en el cual se realizó la adquisición de los bonos soberanos I y II por 1,000 millones de dólares, este déficit propicio la aprobación de la Ley de Responsabilidad Fiscal (Decreto No. 25-2016). Para los años subsecuentes 2014 y 2015 este déficit se redujo a 4.4% y 3.0% del PIB respectivamente.

En los años 2016 a 2019 se observó el cumplimiento de las reglas fiscales y en específico lo concerniente a las metas de déficit del sector público no financiero del cual la administración central es parte y la tasa de crecimiento anual del gasto corriente; durante 2020 se aplicaron tres decretos con respecto a la activación y modificación de la cláusula

¹ Cabe mencionar que en el ámbito presupuestario se incorpora el financiamiento público como parte de los Ingresos totales, y por el lado de los gastos totales se incluyen las aplicaciones financieras.

de excepción en las reglas macro fiscales de la LRF² debido a la emergencia sanitaria que tuvo como efecto una caída en la recaudación de impuestos y mayores gastos.

Otros aspectos a considerar es que el resultado del 2015 en parte se debió al trabajo de fiscalización realizado por la oficina recaudadora de impuestos, el cobro del 1.5% del Impuesto sobre la Renta (ISR) aprobado en la Ley de Ordenamiento de las Finanzas Públicas, Control de las Exoneraciones y Medidas Anti evasión (Decreto 278-2013), el impacto del sistema de facturación electrónica que obliga a todos los contribuyentes (personas naturales o jurídicas) a suscribirse a la base de datos de la entidad recaudadora y cumplir con sus obligaciones tributarias, y el significativo incremento en la recaudación del Aporte Atención Programas Sociales y Conservación Patrimonio Vial impuestos derivados del petróleo siendo este el segundo rubro impositivos con mayor recaudación para el fisco nacional.

Asimismo, el año 2017 refleja superávit presupuestario que corresponde a la recaudación del Bono Soberano (16,495,027,688 Lempiras) obtenidos a través de The Bank of New York Mellon, destinado a financiar el déficit de la ENEE según Decreto Legislativo No.164-2016; cabe mencionar que la ejecución del gasto por este concepto se reportó en el 2016. En 2018 y 2019 se presenta superávit presupuestario de 4,271,435,233 y 2,049,787,156 Lempiras respectivamente por un adecuado control de los fondos nacionales como parte de una disciplina fiscal.

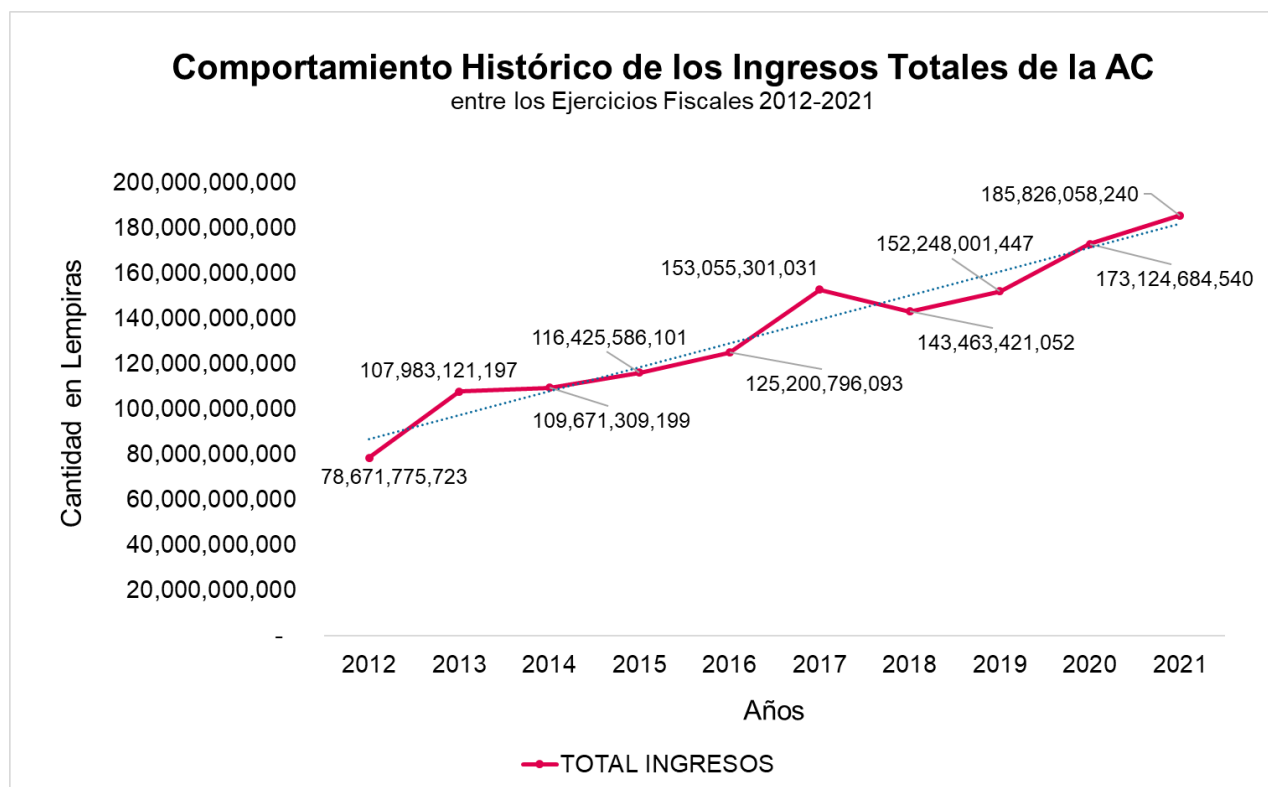
En el 2021 los ingresos totales recaudados por la AC sumaron 185,826,058,240 Lempiras y por su parte los gasto totales ejecutados ascendieron a 177,583,751,060 Lempiras (mostrando un ahorro presupuestario de 8,242,307,180 Lempiras), como se explicará más adelante estos valores son el efecto de la política fiscal adoptada por el Gobierno de la Administración anterior, para afrontar la contracción de la actividad económica, la emergencia sanitaria y humanitaria producto de la pandemia COVID-19 y de las tormentas Eta e Iota.

² * **Decreto Legislativo No. 55-2020**, el Congreso Nacional aprobó el 14 de mayo de 2020 y publicado el 31 de mayo del 2020 en el Diario Oficial. * **Decreto Legislativo No. 148-2020**, el Congreso Nacional de la República aprobó el 14 de noviembre de 2020 y publicado el 17 de noviembre del 2020 en el Diario Oficial La Gaceta. * **Decreto Legislativo No. 177-2020**, el Congreso Nacional de la República aprobó y publicó el 22 de diciembre de 2020.

1.1. Ingresos Totales Históricos

El crecimiento de los Ingresos Públicos en la AC se ha concentrado principalmente en el componente económico de los ingresos corrientes a través de la capacidad legal que tiene el Estado de realizar recaudaciones de Ingresos Tributarios por medio de la aplicación de tipos impositivos; no obstante, la tendencia alcista de los ingresos se revierte en el 2018 con una caída debido a una menor cantidad de préstamos obtenidos del sector a largo plazo con un 29.4% del total de los Ingresos Corrientes el año 2017, mientras que, en 2018 correspondía el 20.8% de los Ingresos Corrientes (*ver gráfico 2*).

Gráfico 2. Comportamiento Histórico de Ingresos Totales de la AC entre los Ejercicios Fiscales 2012-2021.



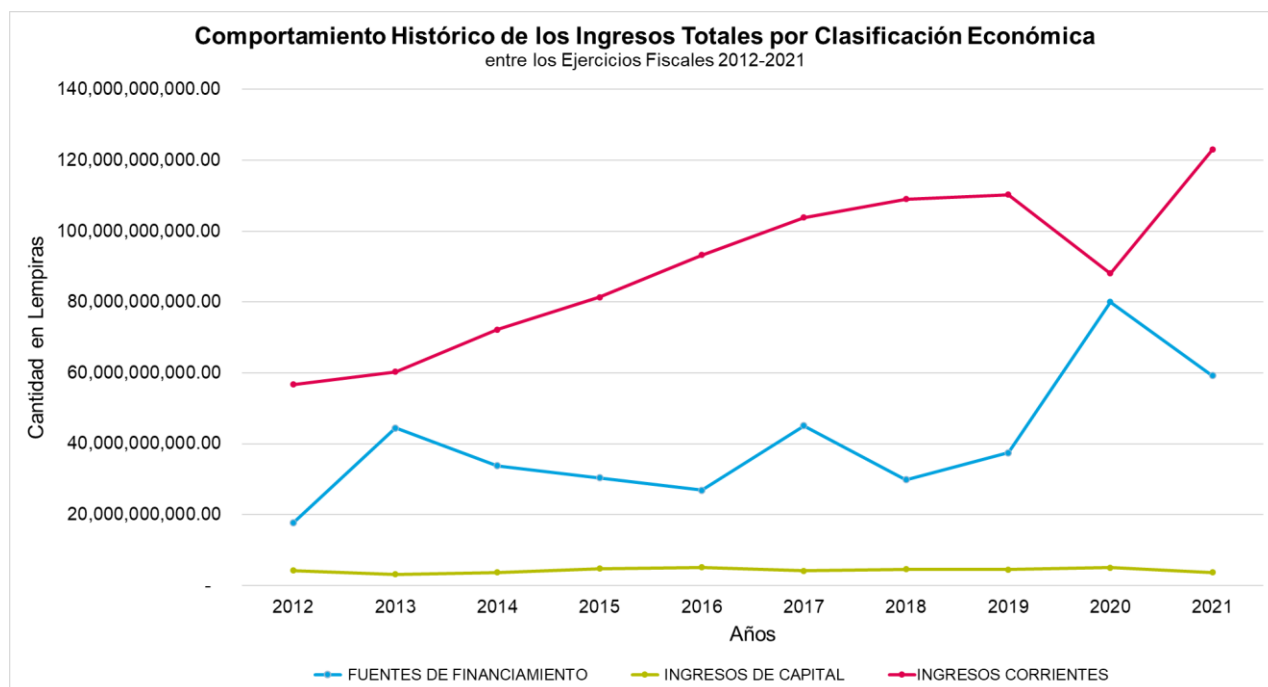
Fuente: SIAFI.

Cabe destacar que los **ingresos corrientes** se han mantenido en alza a lo largo del periodo sujeto de análisis, lo que indica un incremento constante en la recaudación de los ingresos públicos, sin embargo, por efectos negativos causados por la pandemia COVID-19 durante el año 2020 se refleja una disminución debido a las restricciones aplicadas en ese ejercicio fiscal por la administración anterior³ para contener la propagación del virus, lo que generó impactos directos en los ingresos corrientes y contracción en la actividad económica. No obstante, en 2021 se demuestra una

³ **Decreto Ejecutivo 005-2020**, aprobado en Consejo de Ministros mediante el cual se declaró el 10 de febrero de 2020 el Estado de Emergencia Sanitaria en todo el territorio nacional.

recuperación notoria de los ingresos debido a la reactivación económica post pandemia (ver gráfico 3).

Gráfico 3. Comportamiento Histórico de los Ingresos Totales de la AC por Clasificación Económica entre los Ejercicios Fiscales 2012-2021.



Fuente: SIAFI.

Los **ingresos de capital** corresponden principalmente a las Transferencias y Donaciones recibidas del sector externo, esta categoría (capital) en los últimos años se ha mantenido, sin embargo en el año 2016 se presentó un leve resultado superior en la recaudación (5,130,504,130 Lempiras) principalmente en concepto de alivio de deuda del Instituto Crédito Oficial-España, Banco Interamericano de Desarrollo y la Asociación Internacional de Fomento; apoyo presupuestario de la Comunidad Económica Europea y donantes del Plan de Educación para Todos (EFA por sus siglas en ingles); asimismo donaciones de gobiernos y organismos externos.

Respecto a las **fuentes de financiamiento** se observa que en el ejercicio fiscal 2020 la AC presentó un nivel de endeudamiento exponencial que sobrepasa el promedio de endeudamiento de los años anteriores; específicamente por la obtención de préstamos, siendo la fuente principal del financiamiento con un monto de deuda que ascendió en el año 2020 a 50,491,250,335 Lempiras (63.1% del total de las fuentes de financiamiento en 2020). Este nivel elevado de endeudamiento se origina por la difícil situación generada por la pandemia COVID-19 y las Tormentas ETA e IOTA que provocaron un deterioro en la actividad económica. Además, el ejercicio fiscal 2013 también se mostró con un nivel de endeudamiento elevado originado por los préstamos obtenidos que ascendieron a un

monto de 31,891,138,469 Lempiras, seguido de la colocación de Bonos Soberanos por 11,380,941,128 Lempiras.

En tercer lugar, se ubican los préstamos que se firmaron en el año 2017; en ese período los desembolsos de préstamos procedieron principalmente del Banco Interamericano de Desarrollo (BID) y del Banco Centroamericano de Integración Económica (BCIE) y se destinaron a programas de construcción, rehabilitación y ampliación de carreteras programas de acceso y calidad de los servicios de salud, programas de compensación social, así como programas de energía renovables, asimismo, se registra el desembolso del Préstamo Sectorial por el Bono Soberano contraído en el 2016.

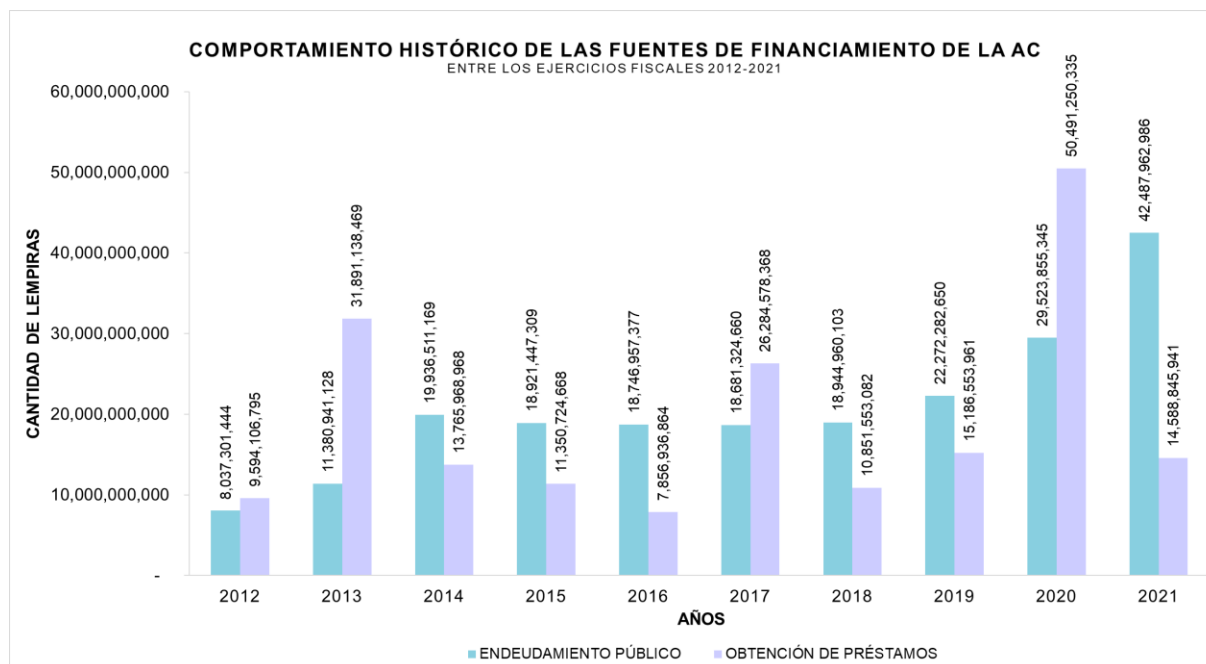
Es importante destacar el comportamiento observado en las fuentes de financiamiento y su participación en las cuentas públicas, principalmente a través del endeudamiento. Éste y la obtención de préstamos se han presentado como las principales opciones de financiamiento para cubrir los desfases generados en las cuentas públicas, especialmente por los desequilibrios entre ingresos y gastos; para el caso, en el año 2013 se presentó un nivel de endeudamiento en las cuentas públicas del 43.0% del PIB, debido a la colocación del segundo Bono Soberano y los desembolsos recibidos de los Organismos Multilaterales de crédito, principalmente para al financiamiento del proceso electoral, bonos de la deuda agraria y deuda flotante.

En 2017 las cuentas públicas alcanzaron un nivel de endeudamiento del 47.7% del PIB, debido a mayor colocación de títulos de deuda pública, cuyos fondos fueron reasignados a la Empresa Nacional de Energía Eléctrica (ENEE). Para 2020 el saldo de la deuda pública alcanzó un nivel de endeudamiento del 60.4% en relación al PIB⁴.

Para 2021 se refleja una disminución en los niveles de endeudamiento público, principalmente por una menor obtención de préstamos sectoriales a largo plazo y el control de la pandemia de la COVID-19 que ha resultado paulatinamente en menor demanda de recursos financieros para su atención (*ver gráfico 4*).

⁴ Fuente: Informe de Deuda Pública-2020.

Gráfico 4. Comportamiento Histórico de las Fuentes de Financiamiento de la AC entre los Ejercicios Fiscales 2012-2021.



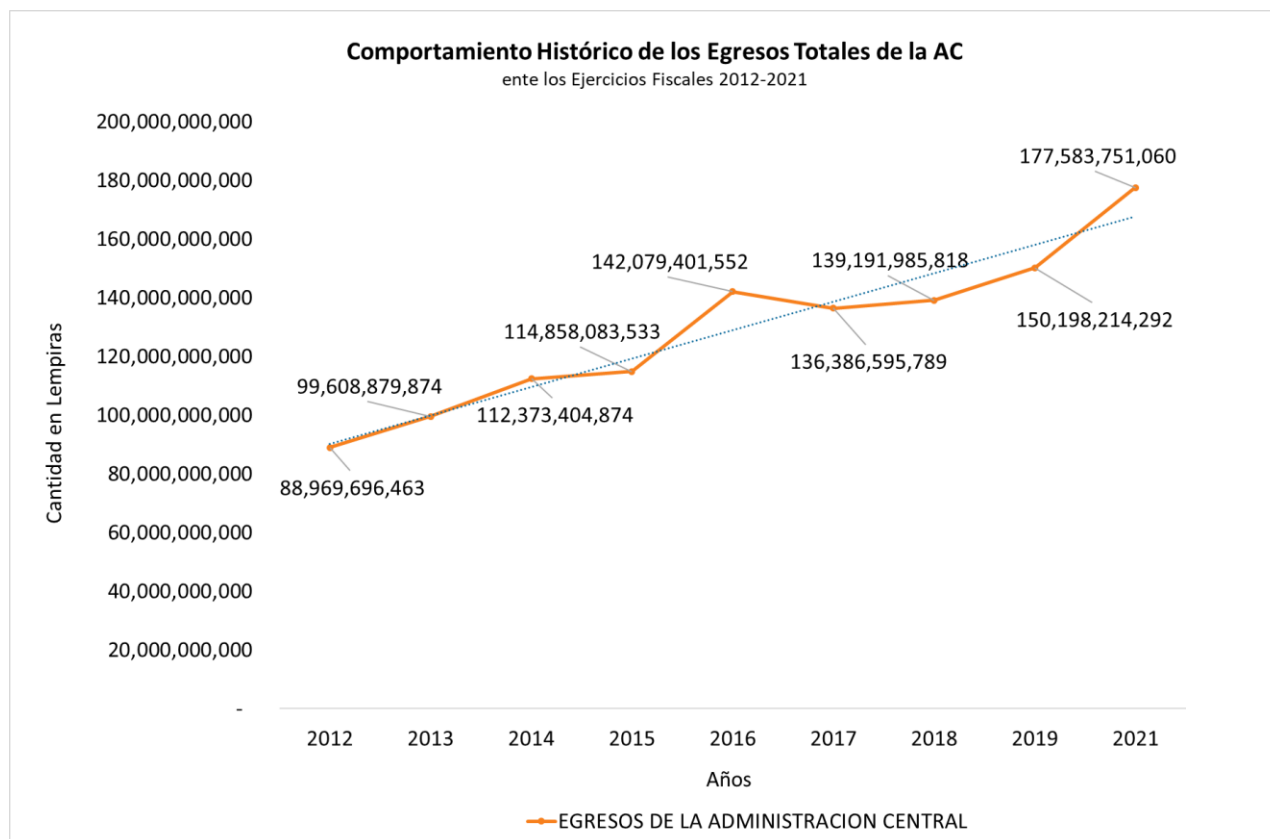
Fuente: SIAFI.

1.1. Egresos Totales Históricos

El crecimiento del gasto público en la AC se ha concentrado en tres principales grupos: **servicios personales** por el pago en sueldos, salarios y número de plazas que obedece al crecimiento vegetativo, seguido del pago del **servicio de la deuda pública** tanto interna como externa y las transferencias corrientes que por Ley se tiene que realizar a distintas unidades institucionales (Municipalidades, Universidades, Institutos Públicos, entre otras). También cabe destacar, que históricamente los **activos financieros** no han sido un grupo representativo para la AC, sin embargo, a partir del 2016 cambió esta tendencia y los activos financieros tuvieron un crecimiento exponencial a partir de la adopción por parte del sector público de la figura de los fideicomisos, siendo este mecanismo de ejecución y administración de recursos un procedimiento que se ha utilizado con mayor frecuencia en los últimos años⁵ (ver gráfico 5).

⁵ A partir del 2020 la SEFIN con el apoyo de CAPTAC-DR y como parte del Acuerdo Stand By, ha empezado a implementar un procedimiento de regularización (PRO-003) para dar mayor transparencia en el uso que se da a los recursos que se ejecutan mediante fideicomisos.

Gráfico 5. Comportamiento Histórico de los Egresos Totales de la AC entre los Ejercicios Fiscales 2012-2021.



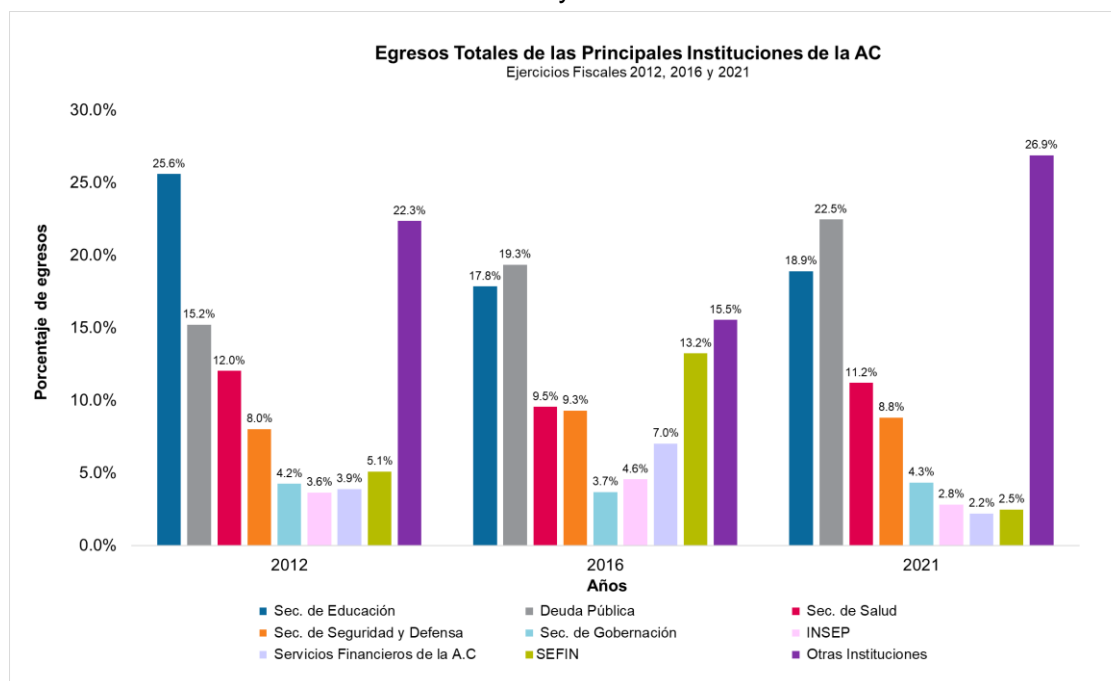
Fuente: SIAFI.

Desde el ámbito institucional las entidades a las que se ha destinado mayor presupuesto son la **Secretaría de Educación**, que, en los últimos años ha aumentado su asignación presupuestaria debido al crecimiento vegetativo de servicios personales, caso similar en la **Secretaría de Salud** quien en los últimos dos años (2020 y 2021) recibió una importante asignación de recursos para contratación de personal de primera línea, equipo e insumos médicos para atención de la emergencia sanitaria.

Por otro lado, la entidad Deuda Pública presenta un incremento en el 2012 que sumaba un valor de 13,170,272,286 Lempiras (15.0% con respecto a los Egresos Totales de la AC) hasta llegar al mayor nivel de ejecución en 2020 con un 29.0% de los Egresos Totales de la AC; sin embargo, para el 2021 el monto ejecutado en esta entidad fue menor, mismo que representa el 22.5% (39,879,314,661 Lempiras) de los Egresos Totales del Presupuesto Público de la AC, mostrando una disminución del 24.2% (diferencia de 12,727,845,433 Lempiras) respecto al nivel de ejecución de 2020.

Las principales variaciones se muestran en el Servicio de la Deuda, la Secretaría de Educación; la participación de la institución “Servicios Financieros de la Administración Central” desde el 2015 aumentó por el registro de los fideicomisos del Fondo Social Reducción de la Pobreza (Vida Mejor, Reactivación Agrícola, Generación de Empleo, Subsidio Vivienda, Migración Progresiva de la Merienda al Plato Escolar y el Fondo de Protección y Seguridad Poblacional). Asimismo, la Secretaría de Seguridad y Secretaría de Defensa Nacional han presentado importantes incrementos debido a las políticas públicas implementadas por la administración pasada (*ver gráfico 6*).

Gráfico 6. Egresos Totales de las Principales Instituciones de la AC del Ejercicio Fiscal 2012, 2016 y 2021.



Fuente: SIAFI.

Además, se ha visto con el tiempo la creación, modificación de las Secretarías de Estado, los Organismos o Entidades Desconcentradas⁶ que han impactado en el incremento en *Otras Instituciones* del gasto público en un 15.5% en 2016 y un 26.9% al 2021 con relación a los Ingresos Totales de sus respectivos ejercicios fiscales, esto se debe al crecimiento del número de instituciones de la AC, las cuales en el 2012 sumaban 55

⁶ **Decreto Ejecutivo 266-2013** publicado en la Gaceta el 23 de enero de 2014 donde se aprueba la “Ley para Optimizar la Administración Pública, Mejorar los Servicios a la Ciudadanía y Fortalecimiento de la Transparencia en el Gobierno” el cual faculta en su art. 22 numeral 3 al Presidente de la República en Consejo de Ministros de crear, modificar, fusionar, escindir o suprimir dependencias de la Administración Pública.

instituciones de AC⁷ y en el 2021 se cerró con 80 instituciones vigentes incluidos los gabinetes sectoriales⁸.

2. Aspectos Financieros del Presupuesto

Con el Presupuesto Aprobado en el Ejercicio Fiscal 2022, se estimó un desahorro en cuenta corriente de 14,662,801,577 Lempiras, proyectando un Resultado Financiero deficitario de 37,702,563,799 Lempiras; dichos resultados variaron conforme al Presupuesto Vigente, estimando un menor desahorro de 14,255,466,710 Lempiras respecto al Resultado Económico Aprobado; en el Resultado Financiero se estimó con el Presupuesto Vigente un déficit que ascendió a 45,631,044,244 Lempiras (ver tabla 1).

2.1. Ahorro, Inversión y Financiamiento de la Administración Central

Tabla 1. Cuenta Ahorro, Inversión y Financiamiento de la AC del Ejercicio Fiscal 2021.

Descripción	Aprobado	Vigente	Devengado
CUENTA CORRIENTE			
Ingresos Corrientes	102,603,980,311	122,723,802,115	122,969,481,454
Gastos Corrientes	117,266,781,888	136,979,268,825	127,758,951,667
Resultado Económico: (Ahorro/Desahorro)	-14,662,801,577	-14,255,466,710	-4,789,470,213
CUENTA CAPITAL			
Recursos De Capital	3,302,821,129	4,223,891,706	3,677,440,018
Gastos De Capital	26,342,583,351	35,599,469,240	30,263,944,500
Resultado Financiero: (Déficit/Superávit)	-37,702,563,799	-45,631,044,244	-31,375,974,695
CUENTA DE FINANCIAMIENTO			
Incremento de Otros Pasivos	0	0	-5,793,766,193
Disminución de la Inversión Financiera	24,978,300	1,784,306,999	2,102,327,842
Endeudamiento Público	22,733,800,000	42,231,905,000	42,487,962,986
Obtención de Prestamos	33,770,110,013	24,435,096,973	14,588,845,941
Total Fuentes	56,528,888,313	68,451,308,972	53,385,370,576
APLICACIONES FINANCIERAS			
Inversión Financiera	2,695,300,000	2,562,097,047	1,014,602,920
Incremento de Caja y Bancos	0	0	2,448,540,988
Amortizaciones Deuda y Disminución de Otros Pasivos	16,131,024,514	20,258,167,681	18,546,251,974
Financiamiento neto	37,702,563,799	45,631,044,244	31,375,974,695
Total Usos de Fondos	56,528,888,313	68,451,308,972	53,385,370,576

Fuente: SIAFI.

2.2. Resultado Económico

Con los ingresos y gastos corrientes ejecutados al cierre del 2021 se muestra un desahorro en cuenta corriente de 4,789,470,213 Lempiras, resultado que se explica por el nivel de recaudación de los Ingresos Corrientes que, aunque han mostrado una leve mejoría principalmente en la recaudación de tributos, estos fueron insuficiente para financiar en su totalidad el aumento de los Gastos Corrientes realizados al cierre del 2021.

⁷ Informe de liquidación 2012, Anexo No. 5

⁸ Fuente: SIAFI

2.3. Resultado Financiero

Del desahorro en cuenta corriente (4,789,470,213 Lempiras) más la recaudación de Ingresos de Capital menos los Gastos de Capital, las cuentas públicas de la AC generaron un déficit financiero de 31,375,974,695 Lempiras al cierre del 2021, situación que obligó a la AC a cubrir con financiamiento la brecha mostrada entre los ingresos y los gastos públicos; el financiamiento procedió principalmente de la colocación de títulos y valores de deuda interna, y la obtención de préstamos de largo plazo del sector externo (*ver anexo 1*).

3. Relación de Ingresos-Gastos de la Administración Central

A pesar de los efectos colaterales de la pandemia desde inicios del ejercicio fiscal 2020 con serias implicaciones sociales y económicas derivando en una caída de los ingresos fiscales, agravado por los desastres que provocó en el país las tormentas tropicales ETA e IOTA. No obstante, en 2021 se refleja una recuperación paulatina de la economía teniendo como resultado la disminución del endeudamiento público y mayores niveles de recaudación de los ingresos corrientes.

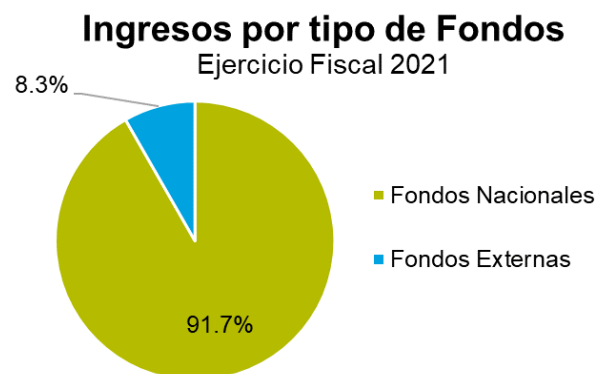
Tomando como resultado presupuestario positivo en 2021 para la AC por 8,242,307,180 Lempiras (*ver tabla 2*), mostrando una evidente mejoría en la gestión del presupuesto respecto al resultado presupuestario del año 2020, dicha situación derivó en la disminución de pasivos (*ver anexo 2*).

Tabla 2. Resultado Presupuestario de la AC del Ejercicio Fiscal 2021.

	FONDOS NACIONALES			FONDOS EXTERNOS			TOTAL		
	2020	2021	Diferencia	2020	2021	Diferencia	2020	2021	Diferencia
INGRESOS	129,241,531,278	170,442,546,748	28,236,907,828	43,883,153,262	15,383,511,493	-28,499,641,769	173,124,684,540	185,826,058,240	12,701,373,700
Corrientes	87,554,223,406	120,699,906,153	33,145,682,747	488,880,141	2,269,575,301	1,780,695,159	88,043,103,548	122,969,481,454	34,926,377,906
Recursos de Capital	950,000,023	-	-950,000,023	4,096,084,737	3,677,440,018	-418,644,719	5,046,084,760	3,677,440,018	-1,368,644,742
Fuentes Financieras	40,737,307,849	49,742,640,594	-3,958,774,896	39,298,188,383	9,436,496,174	-29,861,692,209	80,035,496,232	59,179,136,768	-20,856,359,464
EGRESOS	141,428,005,464	164,648,780,555	23,220,775,091	40,511,462,274	12,934,970,505	-27,576,491,769	181,939,467,738	177,583,751,060	-4,355,716,678
Corrientes	99,881,070,604	120,715,095,820	20,834,025,215	9,914,835,975	7,043,855,848	-2,870,980,127	109,795,906,579	127,758,951,667	17,963,045,088
De Capital	16,860,536,326	24,904,268,762	8,043,732,436	5,693,844,126	5,359,675,738	-334,168,388	22,554,380,451	30,263,944,500	7,709,564,048
Aplicaciones Financieras	24,686,398,534	19,029,415,974	-5,656,982,560	24,902,782,174	531,438,920	-24,371,343,255	49,589,180,708	19,560,854,893	-30,028,325,815
RESULTADO PRESUPUESTARIO	-12,186,474,186	5,793,766,193	5,016,132,737	3,371,690,988	2,448,540,988	-923,150,000	-8,814,783,198	8,242,307,180	17,057,090,378

Fuente: SIAFI.

De la recaudación por tipo de fondo en 2021 de la AC, el 91.7% (170,442,546,748

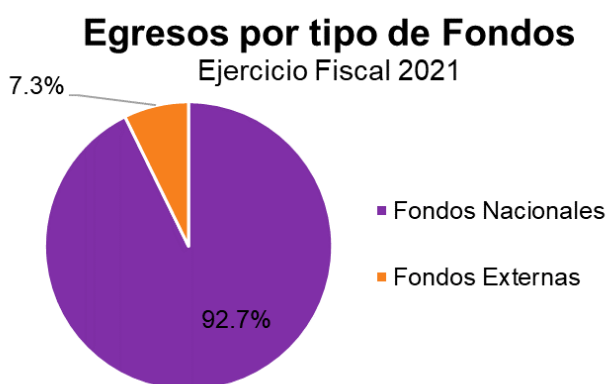


Lempiras) corresponde a **Fondos Nacionales** procedentes principalmente de los Ingresos Corrientes a través de los Ingresos Tributarios y dentro de estos, los *Impuestos sobre Venta y Renta* que constituyen los grandes rubros impositivos en que se sostiene el gobierno

Por otro lado, los **Fondos Externos** que representaron el 8.3% (15,383,511,493 Lempiras) de la totalidad de los ingresos

de la AC originados por la obtención préstamos a largo plazo y las donaciones de capital de organismos internacionales y gobiernos extranjeros⁹.

Los Egresos Totales (177,583,751,060 Lempiras) se originaron principalmente con



Fondos Nacionales en 92.7% (164,648,780,555 Lempiras) de los cuales el 96.0% proceden del Tesoro Nacional, 2.9% de Crédito Interno y el restante 1.1% corresponde a Recursos Propios y Donaciones Internas de las Fuentes Internas. Por otro lado, el 7.3% de los Ingresos Totales corresponde a **Fondos Externos** (12,934,970,505 Lempiras) entre ellos los créditos otorgados (68.2% con

respecto a las Fuentes Externas) por el Banco Interamericano de Desarrollo (BID), el Banco Centroamericano de Integración Económica (BCIE), la Asociación Internacional de Fomento entre otros. Asimismo, las fuentes externas incluyen donaciones, alivio de la deuda HIPC, Club de París, MDRI y apoyo presupuestario de otros organismos multilaterales (ver anexo 3).

3.1. Presupuesto de Ingresos de la Administración Central

Los **ingresos totales** al cierre de 2021 ascendieron a 185,826,058,240 Lempiras, monto que representa una recaudación del 95.1% en relación al monto del presupuesto vigente. Es importante destacar que en 2021 la AC mostró un nivel de recaudación superior en

⁹ En atención al Decreto Legislativo 63-2020. Préstamos provenientes del Organismo Financiador 266-The Bank New York Mellon.

comparación al año anterior (12,701,373,700 Lempiras) generando un incremento en los ingresos del 7.0% con respecto a las cifras recaudadas en el año 2020 (ver tabla 3).

Tabla 3. Ingresos Totales de la AC del Ejercicio Fiscal 2021

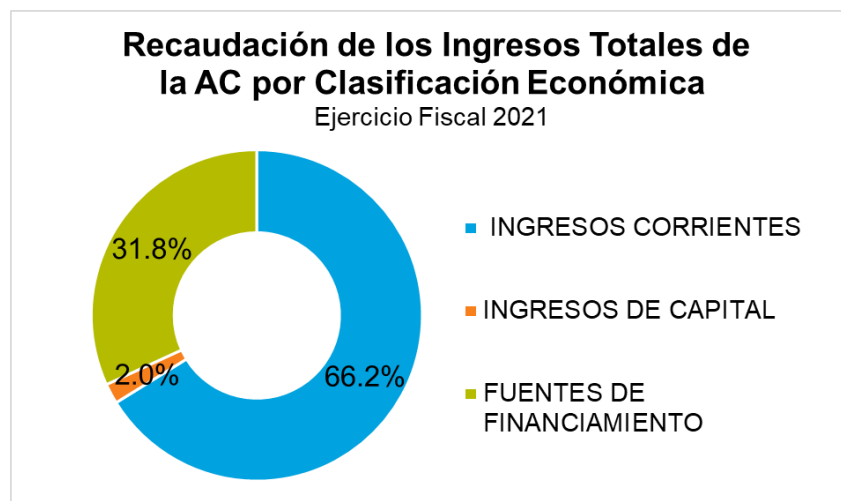
Descripción	Aprobado	Vigente	Recaudado	Percibido	% de Recaudación
Ingresos Corrientes	102,603,980,311	122,723,802,115	122,969,481,454	122,969,481,454	100.2
Ingresos de capital	3,302,821,129	4,223,891,706	3,677,440,018	3,677,440,018	87.1
Fuentes de Financiamiento	56,528,888,313	68,451,308,972	59,179,136,768	59,179,136,768	86.5
TOTAL GENERAL	162,435,689,753	195,399,002,793	185,826,058,240	185,826,058,240	95.1

Fuente: SIAFI.

El presupuesto de ingresos totales de la AC para el ejercicio fiscal 2021 fue aprobado en 162,435,689,753 Lempiras y al cierre del año presentó un presupuesto vigente superior en 20.3% (diferencia de 32,963,313,040 Lempiras), debido a la incorporación de fondos procedentes de ingresos tributarios y colocación de deuda, resultando un presupuesto vigente de 195,399,002,793 Lempiras.

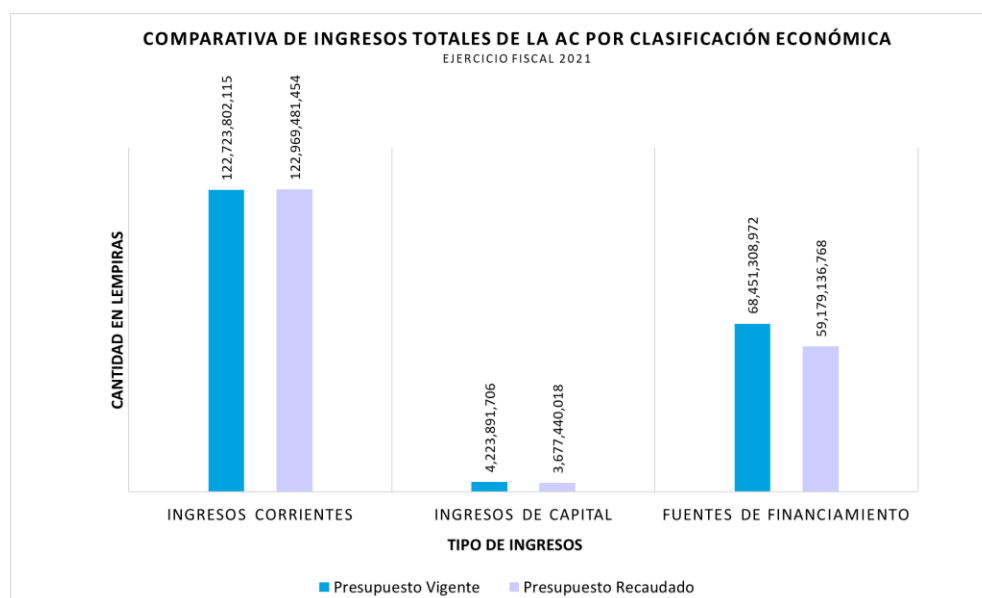
Al cierre del 2021 hubo una recaudación de los **ingresos corrientes** de 122,969,481,454 Lempiras que representan el 66.2% del total recaudado (ver gráfico 7), con una superación del 2.0% sobre la meta del presupuesto vigente; se observa que las principales clases son: el *Impuesto sobre la Renta*, *Impuesto sobre la Producción, Consumo y Ventas*, *Impuesto sobre Servicios y Actividades Específicas* y colocación de *Títulos de Deuda*. Las **fuentes de financiamiento** muestran una recaudación de 59,179,136,768 Lempiras equivalente al 31.8% del total de ingresos, además equivalente al 86.5% del presupuesto vigente (68,451,308,972 Lempiras). Por su parte, los **ingresos de capital** reportan una recaudación de 3,677,440,018 Lempiras equivalente al 2.0% de la recaudación total, y además al 87.1% con respecto al presupuesto vigente (ver gráfico 8) (ver anexo 4).

Gráfico 7. Recaudación de los Ingresos Totales de la AC por Clasificación Económica del Ejercicio Fiscal 2021.



Fuente: SIAFI.

Gráfico 8. Comparativa de Ingresos Totales de la AC por Clasificación Económica y Etapas (Presupuesto Vigente y Recaudado) en el Ejercicio Fiscal 2021.



Fuente: SIAFI.

3.1.1. Ingresos Corrientes

Al cierre del ejercicio fiscal 2021 los **ingresos corrientes** ascendieron a 122,969,481,454 Lempiras que representan una recaudación del 66.2% en relación con el ingreso total y una recaudación que superó en un 2.0% en relación con el presupuesto vigente (diferencia de 245,679,339 Lempiras) (ver *tabla 4*), debido a la incorporación de fondos

procedentes de Ingresos Tributarios y Fuentes de Financiamiento resultando un presupuesto vigente en el Ingreso Corriente de 122,723,802,115 Lempiras.

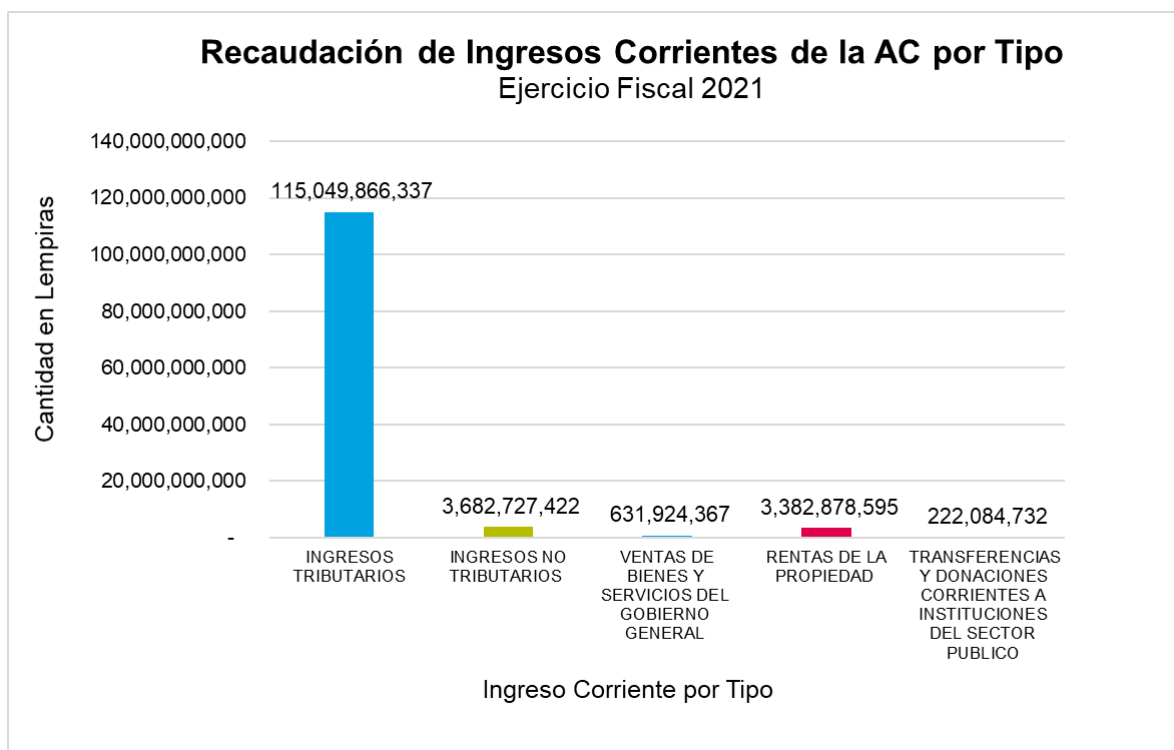
Tabla 4. Ingresos Corrientes de la AC del Ejercicio Fiscal 2021.

Descripción	Aprobado	Vigente	Recaudado	Percibido	% de Recaudación
Ingresos Tributarios	96,388,129,631	114,440,749,471	115,049,866,337	115,049,866,337	100.5
Ingresos no Tributarios	3,545,104,008	3,920,410,082	3,682,727,422	3,682,727,422	93.9
Venta de Bienes y Servicios	587,199,297	813,898,692	631,924,367	631,924,367	77.6
Ingresos de Operación	-	-	-	-	-
Rentas de la Propiedad	2,023,547,375	3,243,202,593	3,382,878,595	3,382,878,595	104.3
Transferencias y	60,000,000	305,541,277	222,084,732	222,084,732	72.7
INGRESOS CORRIENTES	102,603,980,311	122,723,802,115	122,969,481,454	122,969,481,454	100.2

Fuente: SIAFI.

Los ingresos corrientes se conforman por los Ingresos Tributarios, No Tributarios, Ventas de Bienes y Servicios del Gobierno General, Rentas de la Propiedad y Transferencias Corrientes (ver gráfico 9).

Gráfico 9. Recaudación de Ingresos Corrientes de la AC por Tipo del Ejercicio Fiscal 2021.



Fuente: SIAFI.

Las fuentes principales de recaudación corresponden a los **ingresos tributarios** representando una recaudación del 93.6% en relación con los Ingresos Corrientes, sobresaliendo el *Impuesto sobre la Producción Consumo y Ventas* que representa el 47.3% de los Ingresos Tributarios; específicamente dentro de esta clase de impuestos

se destacan significativamente el impuesto sobre ventas (15% y 18%) con un porcentaje de recaudación 90.5% en relación al monto total recaudado sobre la producción al cierre de 2021.

Por otro lado, el *Impuesto sobre la Renta* que en su mayoría corresponde a los pagos a cuenta, las retenciones en la fuente y la tributación de personas jurídicas; en tercer lugar, se encuentra los *Impuestos a los Servicios y Actividades Específicas* destacando el Aporte al Patrimonio Vial, las Transacciones Financieras Pro Seguridad Poblacional y el impuesto a los combustibles.

3.1.1.1. Ingresos Tributarios

El Presupuesto Aprobado en Ingresos Tributarios fue de 96,388,129,631 Lempiras y se muestra una recaudación al cierre del ejercicio fiscal 2021 con 115,049,866,337 Lempiras, que representa el 93.6% de los Ingresos Corrientes, un incremento del 19.4% con respecto a la meta inicialmente programada (Presupuesto Aprobado) (ver tabla 5).

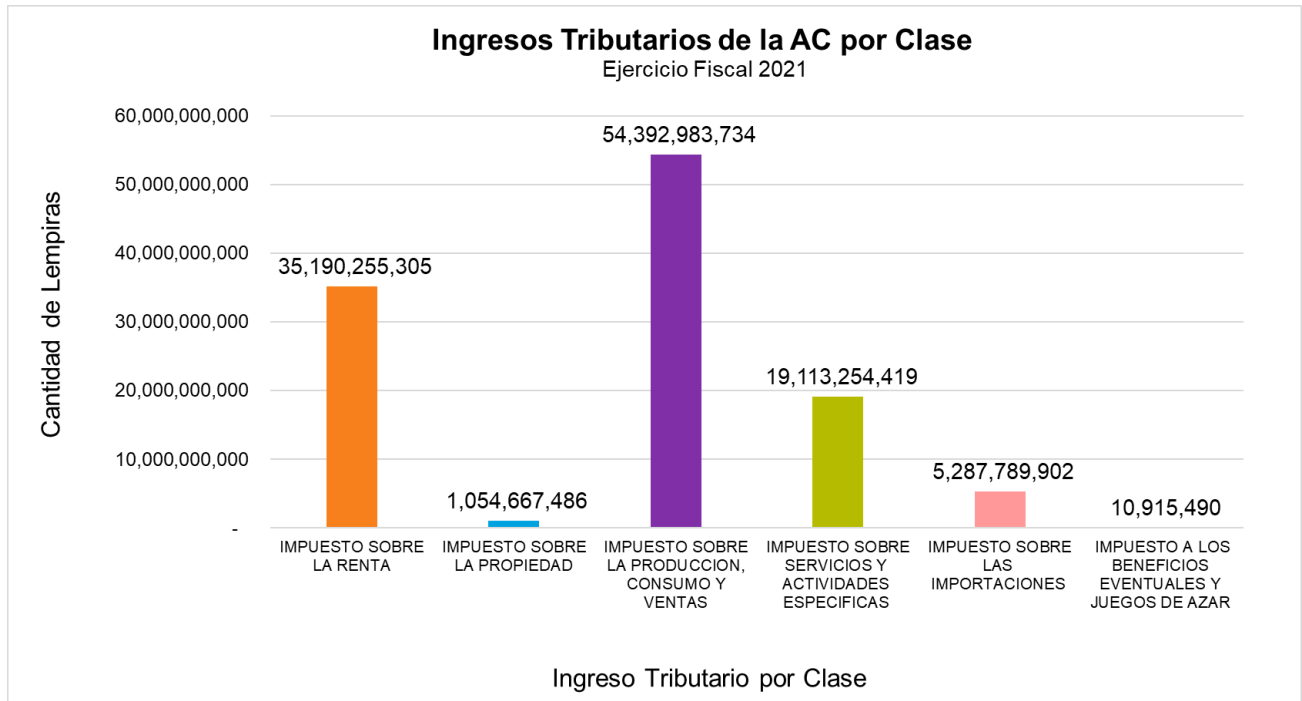
Tabla 5. Ingresos Tributarios de la AC del Ejercicio Fiscal 2021.

Descripción	Aprobado	Vigente	Recaudado	Percibido	% de Recaudación
Impuesto sobre la Renta	24,784,277,638	34,878,812,327	35,190,255,305	35,190,255,305	100.9
Impuesto sobre la Propiedad	582,300,000	1,014,495,758	1,054,667,486	1,054,667,486	104.0
Impuesto sobre la Producción, Consumo y Venta	47,796,900,000	54,488,864,727	54,392,983,734	54,392,983,734	99.8
Impuesto sobre Servicios y Actividades Específicas	18,465,651,993	18,795,324,134	19,113,254,419	19,113,254,419	101.7
Impuesto sobre las Importaciones	4,740,300,000	5,244,552,525	5,287,789,902	5,287,789,902	100.8
Impuesto a los Beneficios Eventuales y Juegos de azar	18,700,000	18,700,000	10,915,490	10,915,490	58.4
INGRESOS TRIBUTARIOS	96,388,129,631	114,440,749,471	115,049,866,337	115,049,866,337	100.5

Fuente: SIAFI.

El Estado haciendo uso del principio coactivo que le permite la Ley, ha recaudado por la vía de los impuestos un monto que asciende a 115,049,866,337 Lempiras, de los cuales el 47.3% procede del *Impuesto sobre la Producción Consumo y Ventas*, el tributo más representativo de los ingresos de la caja de la AC; el segundo tributo en importancia financiera proviene del *Impuesto sobre la Renta* contribuyendo con un 30.6%; el restante 22.1% corresponden al *Impuesto sobre Servicios y Actividades Específicas*, *Impuesto sobre la Propiedad*, *Impuesto sobre las Importaciones*, *Impuesto a los Beneficios Eventuales y Juegos de Azar*. El detalle de la recaudación tributaria se desglosa de la siguiente manera (ver gráfico 10):

Gráfico 10. Ingresos Tributarios de la AC por Clase del Ejercicio Fiscal 2021.



Fuente: SIAFI.

Impuesto sobre la Renta

- Se recaudaron 35,190,255,305 Lempiras, cantidad que representa 30.6% de los Ingresos Tributarios y superó en un 9.0% al presupuesto vigente (diferencia de 311,442,978 Lempiras). Esta recaudación se deriva fundamentalmente de los *Pagos a Cuenta*, cobros sobre la *Renta de las Personas Jurídicas* y *Retención de la Fuente*.

Impuesto sobre la Propiedad

- Se recaudaron 1,054,667,486 Lempiras, monto que representa un incremento del 4.0% con respecto al presupuesto vigente, debido a un resultado de mayor actividad en la compra y venta de bienes e inmuebles. Dentro de este tributo se incluye el *Impuesto sobre la Tradición de Inmuebles*, *Impuesto al Activo Neto* e *Impuesto sobre la Tradición Dominio de Tierras*.

Impuesto sobre la Producción, Consumo y Ventas

- Refleja un valor de 54,392,983,734 Lempiras donde se destacan los conceptos: *Impuesto sobre Ventas* 15% con una recaudación de 46,760,582,169 Lempiras que representa el 86.0% de la recaudación total en este tributo. Otros impuestos incluidos en este rubro son los generados a través de la *producción de cervezas*, *aguas gaseosas*, *aguardiente*, *licor compuesto*, *cigarillo*, *artículos varios*, *de vehículo* entre otros.

Impuesto sobre Servicios y Actividades específicas

- Muestra una recaudación de 19,113,254,419 Lempiras. Al cierre del ejercicio fiscal 2021 los impuestos que conforman este grupo de tributos, muestran un incremento del 1.7% de lo recaudado con respecto al presupuesto vigente (diferencia positiva de 317,930,285 Lempiras). Esto se debe a mayor recaudación en *Atención a Programas Sociales* y *Conservación Patrimonio Vial*, el *Impuesto sobre el Gas LPG* y las *Transacciones Financieras Pro Seguridad Poblacional*.

Impuesto sobre las Importaciones

- Al finalizar el período se registraron ingresos arancelarios por un monto de 5,287,789,902 Lempiras lo que refleja un incremento del 61.1% con respecto al año 2020 (diferencia positiva de 2,005,463,912 Lempiras), hubo mayor recaudación a través de la *Importación Marítima*, *Importación Terrestre* e *Importación Aérea y Postal* con respecto al año 2020.

Impuesto a los Beneficios Eventuales y Juegos de Azar

- Muestra una recaudación de 10,915,490 Lempiras, de los cuales el 86.7% corresponden a impuestos *Sobre Premios de Lotería Electrónica* (LOTHELISA), el 13.3% corresponde *Sobre Premios de Lotería Electrónica Nacional* (PANI) y *Sobre Premios de Máquinas Tragamonedas*.

3.1.1.2. Ingresos No Tributarios

El Presupuesto Aprobado en Ingresos no Tributarios fue de 3,545,104,008 Lempiras y el vigente ascendió 3,920,410,082 Lempiras, diferencia que resulta de la incorporación de recursos no programados en concepto de *Tasas y Derechos*.

La recaudación de los Ingresos no Tributarios al cierre de 2021 ascendió a 3,682,727,422 Lempiras, monto que representa el 93.9% respecto al presupuesto vigente, mostrando un nivel de ingresos percibidos menor en relación con el monto vigente principalmente por la baja recaudación mostradas en los ingresos por *Multas Judiciales, Multas de Transporte y Multas de Trabajo* en relación a la meta proyectada (ver tabla 6).

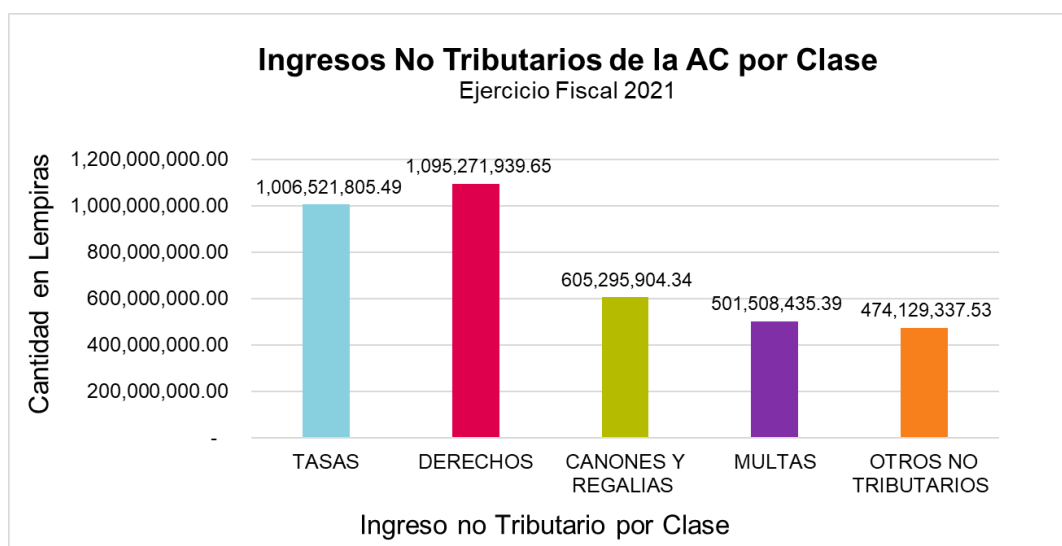
Tabla 6. Ingresos no Tributarios de la AC del Ejercicio Fiscal 2021.

Descripción	Aprobado	Vigente	Recaudado	Percibido	% de Recaudación
Tasas	911,613,539	1,067,906,521	1,006,521,805	1,006,521,805	94.3
Derechos	896,374,685	993,285,054	1,095,271,940	1,095,271,940	110.3
Cánones y Regalías	669,700,000	671,137,539	605,295,904	605,295,904	90.2
Multas	612,238,156	629,693,030	501,508,435	501,508,435	79.6
Otros Ingresos no Tributarios	455,177,628	558,387,938	474,129,338	474,129,338	84.9
INGRESOS NO TRIBUTARIOS	3,545,104,008	3,920,410,082	3,682,727,422	3,682,727,422	93.9

Fuente: SIAFI.

A continuación, se desglosan los Ingresos no Tributarios (ver gráfico 11).

Gráfico 11. Ingresos no Tributarios de la AC por Clase del Ejercicio Fiscal 2021.



Fuente: SIAFI.

Tasas

- Se recaudaron 1,006,521,805 Lempiras lo que superó en 10.4% al presupuesto aprobado (911,613,539 Lempiras), esto se debe a mayor recaudación a través de la *Tasa por Llamada del Exterior (\$0.03)*, la *Emisión de Constancias, Certificaciones y Otros, Servicios Consulares y Tasas Varias*.

Derechos

- Siendo una de las subcuentas más representativas con un 29.7% (1,095,271,940 Lempiras) en relación a los Ingresos no Tributarios, se destaca las *Libretas de Pasaporte* con un 51.1% equivalente a la recaudación en este concepto, seguido de las *Licencias de conducir* con 15.8%, otras *licencias* con 12.5% y el 20.6% corresponde a otros derechos.

Cánones y Regalías

- Al finalizar el período fiscal 2021, se registraron una recaudación total de 605,295,904 Lempiras que representa un 90.2% con respecto al presupuesto vigente (671,137,539 Lempiras), lo que refleja una disminución con respecto al año 2020.

Multas

- Muestra una diferencia negativa de 20.4% con respecto al presupuesto vigente (diferencia de 128,184,595 Lempiras), resultado por la disminución en las *Multas de Policías y Tránsito como la de Multas y Penas Varias*.

Otros no Tributarios

- Con un desfase de 15.1% de 84,258,600 Lempiras provocado por una disminución en las subcuentas más representativas; *Devoluciones de Ejercicios Fiscales Anteriores por Pagos en Exceso y Otros no Tributarios*.

3.1.1.3. Venta de Bienes y Servicios del Gobierno General

El total de ingresos percibidos por este concepto durante el Ejercicio Fiscal fue de 631,924,367 Lempiras, obteniéndose de la Venta de Servicios (572,319,045 Lempiras) un 90.6% de la recaudación total en este tipo de ingresos del Gobierno; estos ingresos se derivan de los servicios de *Transporte de Datos de HONDUTEL, Impresiones, Servicios de Vigilancia, Ingresos de Centros Hospitalarios y Educativos*.

Por otro lado, la Venta de Bienes (59,605,323 Lempiras) obtuvo una recaudación del 9.4% (*Impresiones, Productos Agropecuarios, Artículos y Materiales Diversos*) con respecto al total de Venta de Bienes y Servicios del Gobierno General (*ver tabla 7*).

Tabla 7. Ingresos por Venta de Bienes y Servicios de la AC del Ejercicio Fiscal 2021.

Descripción	Aprobado	Vigente	Recaudado	Percibido	% de Recaudación
Venta de Bienes	59,000,000	88,822,680	59,605,323	59,605,323	67.1
Venta de Servicios	528,199,297	725,076,012	572,319,045	572,319,045	78.9
VENTA DE BIENES Y SERVICIOS DEL GOBIERNO GENERAL	587,199,297	813,898,692	631,924,367	631,924,367	77.6

Fuente: SIAFI.

3.1.1.4. Rentas de la Propiedad

La cuenta rentas de la propiedad refleja saldos favorables de 3,382,878,595 Lempiras, desagregados así: *Intereses por Préstamos al Sector Público* reflejando una superación de la meta del 7.0% con respecto al Presupuesto Vigente (diferencia positiva de 131,781,060 Lempiras). Por otro lado, los *Beneficios por Inversiones Empresariales* mostraron un 100.0% de recaudación con respecto al monto vigente de este concepto y los *Alquileres* con una recaudación aceptable del 82.6% de la meta vigente, entre otros ingresos derivados de la renta de la propiedad generados por instituciones de la AC (ver tabla 8).

Tabla 8. Ingresos por Renta de la Propiedad de la AC del Ejercicio Fiscal 2021.

Descripción	Aprobado	Vigente	Recaudado	Percibido	% de Recaudación
Intereses por Préstamos al Sector Privado	-	-	12,121,146	12,121,146	-
Intereses por Prestamos al Sector Público	2,011,747,635	2,011,747,635	2,143,528,695	2,143,528,695	106.6
Intereses por Depósitos	100,000	100,000	-	-	-
Intereses por Títulos y Valores	299,740	299,740	-	-	-
Beneficios por Inversiones Empresariales	200,000	1,000,200,000	1,000,000,000	1,000,000,000	100.0
Alquileres	11,200,000	20,855,218	17,228,754	17,228,754	82.6
Intereses y otros ingresos por Fideicomisos	-	210,000,000	210,000,000	210,000,000	100.0
RENTAS DE LA PROPIEDAD	2,023,547,375	3,243,202,593	3,382,878,595	3,382,878,595	104.3

Fuente: SIAFI.

3.1.1.5. Transferencias y Donaciones Corrientes a Instituciones del Sector Público

La cuenta de Transferencias Corrientes al cierre del ejercicio fiscal muestra una recaudación de 222,084,732 Lempiras distribuidos en 160,984,287 Lempiras (representando el 72.5% de recaudación) reflejado por las *Transferencias y Donaciones Corrientes del Sector Externo* a través de las donaciones corrientes por Organismos Internacionales y Gobiernos Extranjeros. El 27.2% del total recaudado bajo este concepto es de *Transferencia y Donaciones Corrientes de Empresas* (60,497,721 Lempiras) a través de las Transferencias Corrientes de las Empresas públicas y privadas y el restante 0.3% de *Donaciones de Instituciones sin Fines de Lucro* (ver tabla 9).

Tabla 9. Ingresos por Transferencias y Donaciones Corrientes de la AC del Ejercicio Fiscal 2021.

Descripción	Aprobado	Vigente	Recaudado	Percibido	% de Recaudación
Transferencias y Donaciones Corrientes del Gobierno General	-	-	-	-	-
Transferencias y Donaciones Corrientes del Sector Externo	-	244,440,832	160,984,287	160,984,287	65.9
Transferencias y Donaciones Corrientes de Empresas	60,000,000	61,100,445	60,497,721	60,497,721	99.0
Transferencias y Donaciones Corrientes de las Instituciones Públicas	-	-	-	-	-
Transferencias y Donaciones Corrientes de las Instituciones Públicas			602,724	602,724	
RENTAS DE LA PROPIEDAD	60,000,000	305,541,277	222,084,732	222,084,732	72.7

Fuente: SIAFI.

3.1.2. Ingresos de Capital

Los **ingresos de capital** al cierre de 2021 fueron de un total de 3,677,440,018 Lempiras, superando la meta inicialmente establecida con una diferencia positiva de 374,618,889 Lempiras, representando un aumento del 11.3% con relación al presupuesto aprobado. Este monto refleja las transferencias y donaciones de capital realizado por distintos Organismos Multilaterales y Gobiernos amigos para el Alivio de la Deuda (ver tabla 10).

Tabla 10. Ingresos de Capital de la AC del Ejercicio Fiscal 2021.

Descripción	Aprobado	Vigente	Recaudado	Percibido	% de Recaudación
Transferencias y donaciones de capital del sector externo	3,302,821,129	4,223,891,706	3,677,440,018	3,677,440,018	87.1
Transferencias y Donaciones de Capital de Empresas	-	-	-	-	-
INGRESOS DE CAPITAL	3,302,821,129	4,223,891,706	3,677,440,018	3,677,440,018	87.1

Fuente: SIAFI.

Las **Transferencias y Donaciones de Capital de Organismos y Gobiernos Extranjeros** asciende a un monto de 1,219,863,001 Lempiras, monto que se deriva de los recursos de capital donado por los organismos financiadores y en concepto de apoyo presupuestario brindado a la AC en el 2021 (ver tabla 11).

Tabla 11. Transferencias y Donaciones de Capital de Organismos y Gobiernos Extranjeros del Ejercicio Fiscal 2021.

Organismo Financiador	Recaudado	
Agencia Internacional para el Desarrollo	137,135,739	*
Kredistantal Fur Wiederaufbau (Gobierno Alemán)	138,893,017	
Asociación Internacional de Fomento	156,256,441	
Banco Centroamericano de Integración Económica	35,011,651	
Banco Interamericano de Desarrollo	200,872,849	
Comunidad Económica Europea	533,563,882	*
International Fund For Agricultural Development (FIDA)	6,906,443	
Organismos Varios	1,895,055	
Agencia Andaluze de Cooperación Internacional	9,327,925	
Total	1,219,863,001	

*Montos incluyen recursos de Donaciones y Apoyo Presupuestario

Fuente: SIAFI.

En concepto de **Alivio de Deuda-HIPC** se registran 15,721,101 Lempiras del Fondo Monetario Internacional, mientras que la Concesión de Alivio de la Deuda-Club de París se registra por 300,655,567 Lempiras (*ver tabla 12*); siendo el gobierno de Alemania el organismo que mayoritariamente concesionó deuda en 2021 a través de esta iniciativa de alivio al país, seguido del Instituto Crédito Oficial en España y el gobierno de Japón.

A través de la Concesión de **Alivio de Deuda-MDRI** se registran 2,141,200,349 Lempiras, principalmente de la concesión otorgada de la Asociación Internacional del Fomento y Banco Interamericano de Desarrollo (BID).

Tabla 12. Concesión de Alivio de Deuda Club de París del Ejercicio Fiscal 2021.

Organismo Financiador	Recaudado
Japón	53,553,462
Export Development Corporation Canadá	4,298,045
Italia	2,026,363
Agencia Danesa de crédito a la Exportación	1,380,739
Artigiancassa (Italia)	728,722
Estados Unidos de Norteamérica	14,682,601
Defense Security Assistance Agency	5,207,403
Francia	-
Kredistantal Fur Wiederaufbau (Gobierno Alemán)	82,817,101
Holanda	3,796,672
Compañía Española de Crédito a la Exportación (CESCE)	11,354,722
Coface (Francia)	10,617,091
Instituto Crédito Oficial - España	96,905,042
Cassa Depossitti e Prestiti S.P.A.	13,287,605
Total	300,655,567

Fuente: SIAFI.

3.1.3. Fuentes de Financiamiento

Las **fuentes de financiamiento** muestran una recaudación de 59,179,136,768 Lempiras equivalente al 31.8% del Total de Ingresos y superando en un 4.7% al presupuesto aprobado (56,528,888,313 Lempiras) (ver tabla 13).

Tabla 13. Fuentes de Financiamiento de la AC del Ejercicio Fiscal 2021.

Descripción	Aprobado	Vigente	Recaudado	Percibido	% de Recaudación
ACTIVOS FINANCIEROS	24,978,300	1,784,306,999	2,102,327,842	2,102,327,842	117.8%
VENTA DE ACCIONES Y PARTICIPACIONES DE CAPITAL	-	120,000,000	150,000,000	150,000,000	125.0%
RECUPERACION DE PRESTAMOS DE LARGO PLAZO	24,978,300	24,978,300	42,231,196	42,231,196	169.1%
FIDEICOMISOS	-	1,564,328,699	1,835,096,646	1,835,096,646	117.3%
DISMINUCIÓN DE OTROS ACTIVOS FINANCIEROS	-	75,000,000	75,000,000	75,000,000	100.0%
TÍTULOS DE DEUDA	22,733,800,000	42,231,905,000	42,487,962,986	42,487,962,986	100.6%
COLOCACION DE TITULOS Y VALORES A LARGO PLAZO	22,733,800,000	42,231,905,000	42,487,962,986	42,487,962,986	100.6%
PRÉSTAMOS	33,770,110,013	24,435,096,973	14,588,845,941	14,588,845,941	59.7%
OBTENCION DE PRESTAMOS A LARGO PLAZO	8,542,080,013	15,679,983,386	14,588,276,427	14,588,276,427	93.0%
OBTENCIÓN DE PRESTAMOS SECTORIALES A LARGO PLAZO	25,228,030,000	8,755,113,587	569,514	569,514	0.0%
FUENTES DE FINANCIAMIENTO	56,528,888,313	68,451,308,972	59,179,136,768	59,179,136,768	86.5%

Fuente: SIAFI.

El Endeudamiento Público se generó principalmente mediante el mecanismo financiero de la colocación de *Títulos y Valores de Deuda Interna a Largo Plazo* con un monto 42,487,962,986 Lempiras, seguido de la *Obtención de Préstamos a largo plazo* por

14,588,845,941 Lempiras (*ver tabla 14*); estos dos mecanismos son los instrumentos financieros más utilizados y le han permitido al gobierno la obtención de recursos financieros para cubrir la brecha del presupuesto (Ingresos-Egresos) presentado en la AC.

Cabe destacar que la cuenta del financiamiento de la AC mostró una disminución de 28.9% con respecto al monto de endeudamiento contratado en el año 2020 (50,491,250,335 Lempiras).

Tabla 14. Colocación de Bonos para el Ejercicio Fiscal 2021.

Inversionista	Largo Plazo
Bancos Varios	20,849,547,870
Fondo de pensiones y Cesantias Bac	1,094,803,473
Regimen de Aportaciones Privadas (RAP)	5,722,367,722
IMPREMA	2,367,685,688
Fondo Seguros de Depositos	2,571,852,097
Seguros del pais	135,350,936
Administradora Fondo de Pensiones Ficohsa	1,635,501,099
Administradora Fondo de Pensiones Atlantida	1,848,883,180
Administradorade Fondos Privados de Pensiones y Cesantias Occidente	65,322,852
MAPFRE seguros Honduras S.A	11,002,610
IHSS	314,998,038
Seguros Crefisa	9,443,078
Cooperativa de Ahorro y Credito Fe y Esperanza Limitada	1,255,297
Plan de Asistencia Social BCH	400,194,750
BCH	3,000,000,000
INJUPEMP	359,756,728
OTV	2,099,997,568
Total	42,487,962,986

Fuente: SIAFI.

Los principales organismos externos que otorgaron préstamos a la AC en 2021 fueron el Banco Interamericano de Desarrollo (BID), el Banco Centroamericano de Integración Económica (BCIE), la Agencia Internacional del Fomento y el Banco Europeo de Inversiones; por su parte el Banco Central de Honduras es el organismo al que el gobierno recurrió para la obtención de préstamos a largo plazo en el mercado financiero interno (*ver tabla 15*).

Tabla 15. Obtención de Préstamos del Ejercicio Fiscal 2021.

Organismo Financiador	Monto
PRESTAMOS DEL SECTOR EXTERNO LARGO PLAZO	9,436,498,174
Kredistantal Fur Wiederaufbau (Gobierno Alemán)	8,066,880
Asociación Internacional de Fomento	1,643,274,487
Agencia Internacional de Japón	10,609,193
Banco Centroamericano de Integración Económica	3,285,949,073
Banco Europeo de Inversiones (BEI)	134,488,436
Banco Interamericano de Desarrollo	4,175,327,374
Export Import Bank- Korea	30,265,388
Internacional Fund For Agricultural Development (FIDA)	86,684,955
Opec Fund for International Development	54,128,499
Cassa Depositi e Prestiti S.P.A.	7,703,888
PRESTAMOS INTERNOS DEL SECTOR PRIVADO LARGO PLAZO	5,152,349,767
Banco Central de Honduras	5,152,349,767
Total	14,588,847,941

Fuente: SIAFI.

3.2. Presupuesto de Egresos de la Administración Central

El presupuesto aprobado por el Congreso Nacional para el ejercicio fiscal 2021 fue por un monto de 162,435,689,753 Lempiras; mediante Decreto Legislativo No. 182-2020 del 23 de diciembre de 2020, publicado en el diario Oficial La Gaceta Número 35,468.

El Presupuesto Vigente ascendió a 195,399,002,793 Lempiras; se entiende por vigente el presupuesto aprobado más las modificaciones realizadas durante el ejercicio fiscal conforme a Ley.

La ejecución alcanzó un monto de 177,583,751,060 Lempiras de los cuales 72.0% se destinaron a **Gastos Corrientes** con una ejecución acumulada del 93.3% con respecto a su presupuesto vigente (136,979,268,825 Lempiras), dentro de esta clasificación los gastos más representativos son los realizados para cubrir los compromisos en *Remuneraciones a los Empleados además de las Transferencias y Donaciones Corrientes* (ver gráfico 12).

El 17.0% del total devengado corresponde al **Gasto de Capital** principalmente por la *Inversión en Formación Bruta de Capital Fijo* la cual refleja una ejecución del 83.3% en

relación al monto vigente; además en gastos de capital se registran las *Transferencias y Donaciones de Capital* realizadas tanto *al* sector público como al sector privado, así como a los fideicomisos.

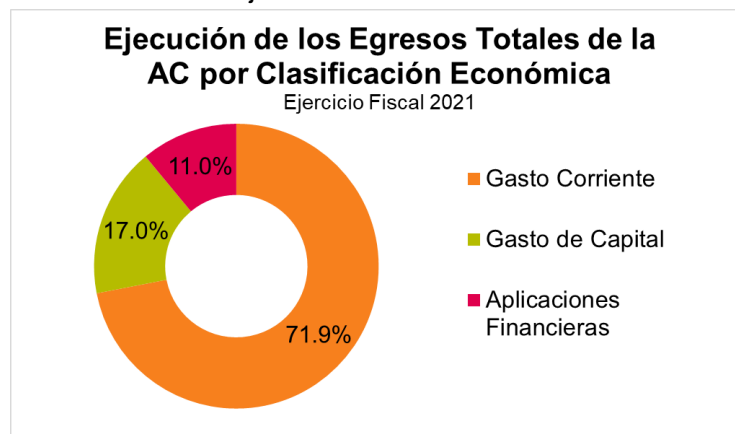
En concepto de **Aplicaciones Financieras** se destinó un 11.0% de lo ejecutado, y logrando una ejecución al cierre del 85.7% en relación a su Presupuesto Vigente (22,820,264,728 Lempiras); el monto ejecutado se destinó a cubrir el servicio de la deuda pública (*Amortización de Deuda*) y a la *Inversión Financiera* a través del otorgamiento de préstamos de corto y largo plazo. (ver tabla 16) (ver gráfico 13) (ver anexo 5).

Tabla 16. Egresos Totales de la AC del Ejercicio Fiscal 2021.

Descripción	Aprobado	Vigente	Devengado	Pagado	% de Ejecución
Gasto Corriente	117,266,781,888	136,979,268,825	127,758,951,667	119,303,675,471	93.3
Gasto de Capital	26,342,583,351	35,599,469,240	30,263,944,500	26,502,837,239	85.0
Aplicaciones Financieras	18,826,324,514	22,820,264,728	19,560,854,893	19,191,732,557	85.7
TOTAL EGRESOS	162,435,689,753	195,399,002,793	177,583,751,060	164,998,245,267	90.9

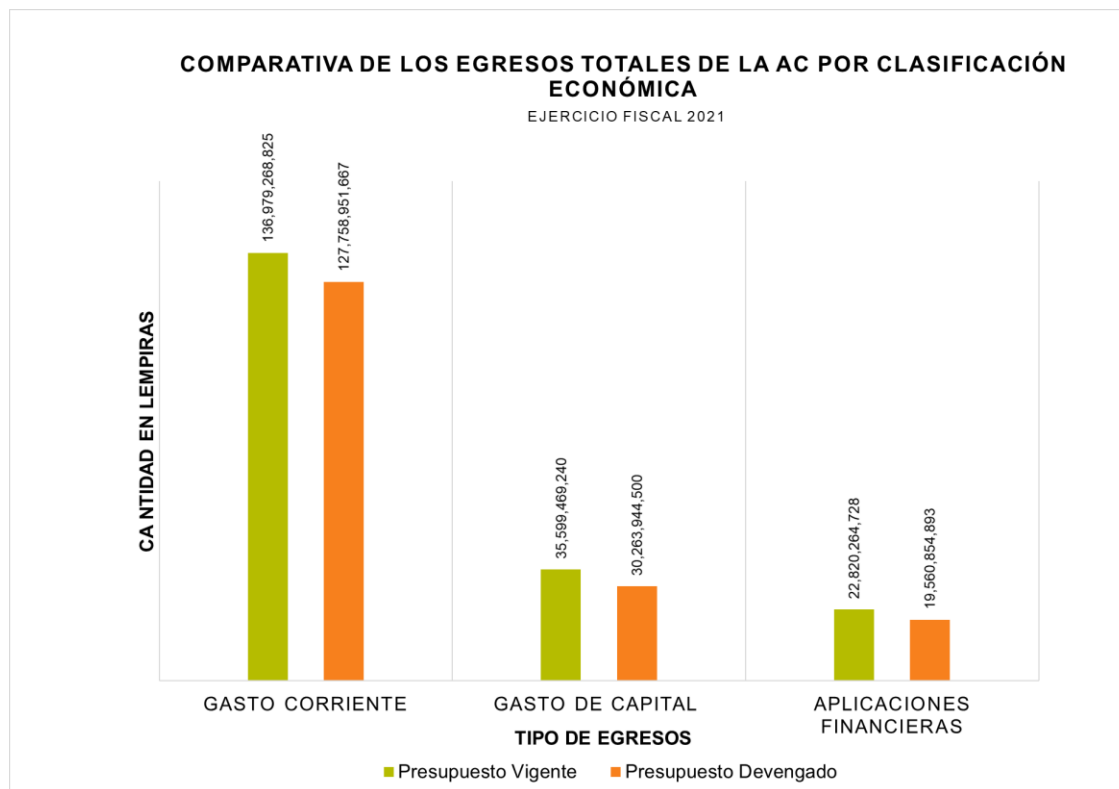
Fuente: SIAFI.

Gráfico 12. Ejecución de los Egresos Totales de la AC por Clasificación Económica del Ejercicio Fiscal 2021.



Fuente: SIAFI.

Gráfico 13. Comparativa de Egresos Totales de la AC por Clasificación Económica y Etapas (Presupuesto Vigente y Recaudado) en el Ejercicio Fiscal 2021.



Fuente: SIAFI.

3.2.1. Egresos Corrientes

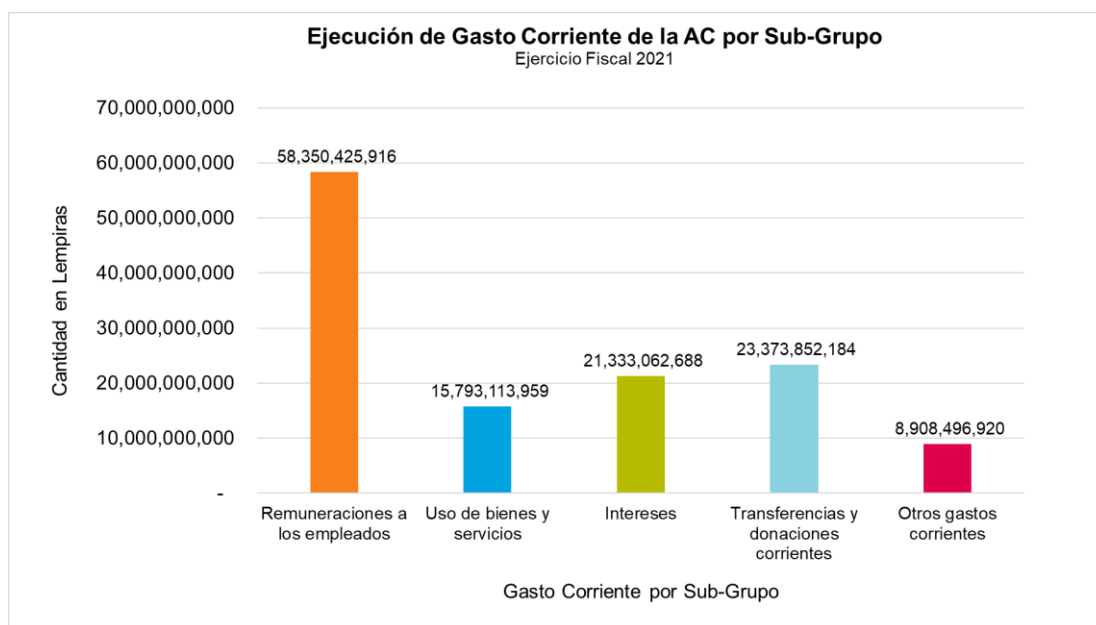
Para el año 2021 se aprobó un presupuesto de 117,266,781,888 Lempiras para Gasto Corriente con una ejecución de 93.3% equivalente a 127,758,951,667 Lempiras y fue modificado por 19,712,486,937 Lempiras, dando como resultado un Presupuesto Vigente de 136,979,268,825 Lempiras; de estas modificaciones lo más representativo corresponde al incremento en la partida para consumo (uso de bienes y servicios) y los sueldos y salarios para cubrir mayores compromisos salariales; del total ejecutado se observa que las remuneraciones corresponden al 46.0% del Gasto Corriente, seguido de las *Transferencias y Donaciones Corrientes* que reflejan un 18.0% del gasto corriente, a continuación el desglose de éstos (*ver tabla 17*) (*ver gráfico 14*):

Tabla 17. Egresos Corrientes de la AC del Ejercicio Fiscal 2021.

Descripción	Aprobado	Vigente	Devengado	Pagado	% de Ejecución
Remuneraciones a los empleados	56,344,187,585	58,555,007,062	58,350,425,916	52,828,309,606	99.7
Uso de bienes y servicios	13,473,358,647	17,230,770,810	15,793,113,959	14,349,759,975	91.7
Intereses	23,821,472,389	24,592,907,775	21,333,062,688	21,332,171,461	86.7
Transferencias y donaciones corrientes	16,711,041,598	24,954,067,724	23,373,852,184	22,104,937,508	93.7
Otros gastos corrientes	6,916,721,669	11,646,515,454	8,908,496,920	8,688,496,920	76.5
GASTO CORRIENTE	117,266,781,888	136,979,268,825	127,758,951,667	119,303,675,471	93.3

Fuente: SIAFI.

Gráfico 14. Ejecución de Gasto Corriente de la AC por Sub-Grupo del Ejercicio Fiscal 2021.



Fuente: SIAFI.

Remuneraciones a los Empleados

- Con una ejecución de 58,350,425,916 Lempiras de los cuales el 85.4% (49,851,111,083 Lempiras) corresponden a Personal Permanente el cual comprende el pago de sueldos, contribuciones a los sistemas de seguridad social, decimotercer y decimocuarto mes; por otro lado, en el concepto de Personal no Permanente se devengaron 6,905,712,675 Lempiras; 1,199,050,108 Lempiras que corresponden al pago de prestaciones y cesantías a los empleados de la AC; asimismo, se han destinado 386,437,055 Lempiras a *Retribuciones Extraordinarias* como ser los gastos de representación y el pago de horas extraordinarias, al igual que las *Asignaciones Familiares y Asistencia Social al Personal*.

Uso de Bienes y Servicios*

- Con un monto de 15,793,113,959 Lempiras, siendo los principales gastos en *Servicios Profesionales* por 3,653,221,096 Lempiras destinándose al pago de consultorias a especialista, asimismo con un 21.3% con respecto al total de lo ejecutado bajo este concepto corresponde a gastos en *Productos químicos, farmacéuticos, combustible y lubricantes* por 3,356,239,302 Lempiras (en su mayoría por la adquisición de vacunas y equipos medicos para atender la pandemia del Covid-19 y los derivados del petróleo para uso en el equipo de transporte, en la maquinaria y otros equipos). Por otro lado, también se destaca los *Servicios Comerciales y Financieros* donde se ejecutó el 9.4% del total ejecutado en bienes y servicios equivalente 1,479,121,243 Lempiras.

Intereses

- Muestra un presupuesto ejecutado de 21,333,062,688 Lempiras (16.7% del gasto corriente y 12.0% del gasto total), de los cuales 14,984,975,842 Lempiras corresponden a *Intereses y comisiones por deuda interna a largo plazo* y 6,348,086,846 Lempiras principalmente para *Intereses y comisiones por deuda externa a largo plazo*.

Transferencias y Donaciones Corrientes

- Representa una ejecución del 13.2% del gasto total y un porcentaje de ejecución de 93.7% respecto al Presupuesto Vigente. Dentro de este concepto hay una ejecución del 48.8% con respecto al total de las transferencias y donaciones que corresponde a *Transferencias Corrientes al Sector Público* que se traducen en presupuesto transferido de la Secretaría de Educación a la UPNFM, y a la UNAH, de la Secretaría Salud al Hospital Escuela, de la SAG al INA, Universidad de Ciencias Forestales y la Universidad Agrícola. asimismo se realizan transferencias al Instituto Hondureño de Turismo incluye el 4% de la tasa turística, a los institutos de seguridad social entre otros.
- Desde las *Transferencias al Sector Privado* equivalente a 10,820,706,698 Lempiras son transferencias condicionadas destinadas a financiar los programas presidenciales de la Administración anterior como "No Están Solos", "Bono Vida Mejor", "Vivienda Saludable", "Guías de Familia"; asimismo, las transferencias a Veteranos de Guerra por pensiones, Becas, entre ellos a los de ciencias médicas y a los estudiantes en academias policiales y de seguridad, las transferencias a diversos Hospitales como ser Mario Catarino Rivas, Hospital María, el Hospital San Lorenzo – Valle, Hospital Leonardo Martínez Valenzuela y el Hospital Santo Hermano Pedro para su funcionamiento, y otras transferencias a diferentes fundaciones, iglesias. e instituciones sin fines de lucro (ONGs).

*No se incluye el uso de bienes y servicios de los proyectos de inversión real.

Transferencias y Donaciones Corrientes

- Las *Transferencias Corrientes al Sector Externo* se destinaron 555,268,134 Lempiras en concepto de cuotas a diversos organismos internacionales entre ellos a la Secretaría de Integración Económica Centroamericana, la Corte Centroamericana de Justicia, Secretaría Ejecutiva Trinacional del Plan Trifinio, Organización de las Naciones Unidas entre otros.
- Los *Fideicomisos*** realizaron gastos corrientes de 589,452,222 Lempiras (80.4% del monto Vigente) de los cuales corresponde al *Fondo de Protección y Seguridad Población* (ver tabla 18).
- Sobre *Otros Gastos Corrientes* se ejecutaron 8,908,496,920 Lempiras y corresponden a gastos del Poder Judicial, la Presidencia de la República, Secretaría del Despacho Presidencial, Ministerio Público, Comisión Permanente de Contingencias y el Congreso Nacional.

Tabla 18. Fideicomisos registrados como Transferencias Corrientes de la AC en el Ejercicio Fiscal 2021.

Detalle	Aprobado	Vigente	Compromiso	Ejecutado	Pagado	% de Ejecución
Fondo De Protección Y Seguridad Poblacional - Gasto Corriente	1,888,118,650	733,222,149	589,452,222	589,452,222	589,452,222	80.4%
FIDEICOMISOS REGISTRADOS COMO TRANSFERENCIA CORRIENTE	1,888,118,650	733,222,149	589,452,222	589,452,222	589,452,222	80.4%

Fuente: SIAFI.

3.2.2. Egresos de Capital

El Presupuesto Aprobado para Gastos de Capital fue de 26,342,583,351 Lempiras, en el año se realizaron modificaciones por 9,256,885,889 Lempiras, resultando en un Presupuesto Vigente de 35,599,469,240 Lempiras. La ejecución de 30,263,944,500 Lempiras representa el 85.0% del monto vigente y fue superior en 7,709,564,048 Lempiras en comparación al monto ejecutado en la gestión anterior del año 2020 (ver tabla 19).

Tabla 19. Egresos de Capital de la AC del Ejercicio Fiscal 2021.

Descripción	Aprobado	Vigente	Devengado	Pagado	% de Ejecución
Inversión en formación bruta de capital fijo	8,396,821,569	14,692,167,518	12,232,035,719	10,487,265,310	83.3
Transferencias y donaciones de capital	16,324,234,992	18,351,713,828	15,904,043,529	13,887,804,465	86.7
Otros gastos de capital	1,621,526,790	2,555,587,894	2,127,865,251	2,127,767,465	83.3
GASTO DE CAPITAL	26,342,583,351	35,599,469,240	30,263,944,500	26,502,837,239	85.0

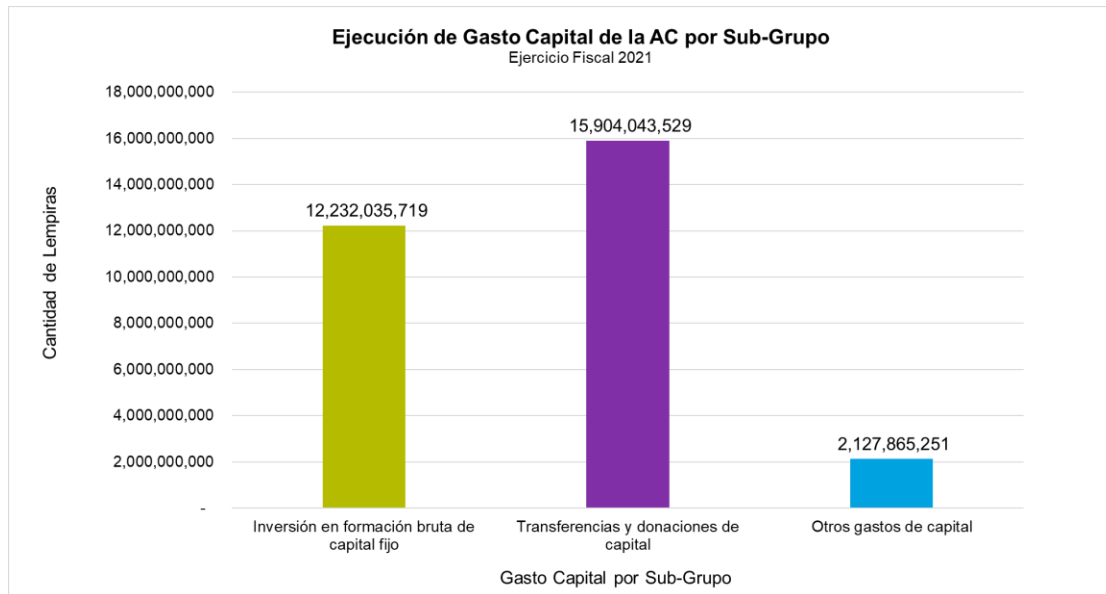
Fuente: SIAFI.

**La ejecución total de los fideicomisos del sector público registrada en SIAFI suma 4,301,806,827 Lempiras; no obstante, según los lineamientos técnicos de la Ley de Responsabilidad Fiscal estos se deben clasificar como transferencias corrientes o de capital (Tabla 18 y 20 respectivamente). Cabe mencionar que en el 2020 se inició la aplicación del procedimiento "PRO-003" mediante el cual se registran

presupuestaria y contablemente las operaciones realizadas por fideicomisos públicos otorgando una mayor transparencia a estos fondos.

Los egresos de capital se conforman por la Inversión en Formación Bruta de Capital Fijo, las Transferencias y Donaciones de Capital y Otros Gastos de Capital (*ver gráfico 15*) y se detallan a continuación su ejecución:

Gráfico 15. Ejecución de Gasto Capital de la AC por Sub-Grupo del Ejercicio Fiscal 2021.



Fuente: SIAFI.

Inversión en Formación Bruta de Capital Fijo

- Muestra una ejecución 12,232,035,719 Lempiras, de este valor el 66.3% (8,109,029,022 Lempiras) corresponden al monto ejecutado en *Construcciones, Mejoras en Edificios y Obras Urbanísticas*, estas incluyen la rehabilitación, mantenimiento y conservación del patrimonio vial del país realizado por INVEST-Honduras y la Secretaría de Infraestructura y Servicios Públicos; la construcción del aeropuerto internacional Palmerola, ampliación y reparaciones de centros educativos del sistema público entre otros proyectos.
- El segundo concepto que ha tenido mayor ejecución con un 15.5% con respecto a la inversión fija son la compra de *Maquinaria y Equipo* por 1,898,731,551 Lempiras, cantidad que incluye la adquisición realizada en equipo médico, sanitario y hospitalario para dar respuesta inmediata y mejorar de prestación del servicio de salud en el control de la COVID-19 y otros bienes capitalizables.
- Seguido de *Servicios y Suministros* utilizados en proyectos de inversión real con 1,533,997,919 Lempiras que representa el 12.5% de la ejecución bajo este concepto.

Transferencias y Donaciones de Capital

- Presentan una ejecución de 15,904,043,529 Lempiras equivalente 86.7% del Presupuesto Vigente, de los cuales el 57.1% de la ejecución se destino como *Transferencias de Capital al Sector Público* (9,081,850,980 Lempiras) y el 21.1% a las *Transferencias otorgadas al Sector Privado* (3,359,837,943 Lempiras); por su parte para los *Fideicomisos* se realizaron transferencias de capital por un monto de 3,462,354,606 Lempiras equivalente al 78.4% del monto vigente; los recursos se transfirieron principalmente a los Fideicomisos de *Fondo de Protección y Seguridad Poblacional* (75.5% equivalente a 2,613,885,116 Lempiras), seguido del *Fideicomiso del Centro Cívico Gubernamental* (19.4% equivalente a 670,316,423 Lempiras y el 5.1 % se distribuye entre otros fideicomisos) (ver tabla 20).

Otros Gastos de Capital

- Comprenden de las Asignaciones Globales que sumaron 2,127,865,251 Lempiras que corresponden al Congreso Nacional, Ministerio Público y el Poder Judicial.

Tabla 20. Fideicomiso Registrado como Gasto de Capital de la AC del Ejercicio Fiscal 2021

Detalle	Aprobado	Vigente	Compromiso	Ejecutado	Pagado	% de Ejecución
Fondo De Protección Y Seguridad Poblacional - Gasto De Capital	1,121,806,000	2,503,050,198	2,613,885,116	2,613,885,116	2,613,885,116	104.4%
Fideicomiso para financiar diferentes Programas y Proyectos	215,412,049	104,135,476	100,230,464	100,230,464	100,230,464	96.3%
Fideicomiso Fondo Social Reducción de la Pobreza (Vida Mejor, Reactivación Agrícola, Generación de Empleo, Subsidio Vivienda, Migración Progresiva de la Merienda al Plato Escolar)	2,599,100,000	10,090,037				-
Fideicomiso: Mejoramiento De La Infraestructura Y Servicios Del Departamentos De Islas De La Bahía	50,122,000					-
Fideicomiso: Centro Cívico Gubernamental	650,530,000	674,378,515	670,316,423	670,316,423	633,420,769	99.4%
Fideicomiso Nacional De Apoyo Y Promoción Del Deporte	165,000,000	165,000,000				0.0%
Fideicomiso de Infraestructura Vial	2,500,000,000	781,094,014	8,757,520	8,757,520	8,757,520	1.1%
Fondo de Seguridad Vial	180,000,000	180,000,000	69,165,082	69,165,082	69,165,082	38.4%
Fideicomiso para la Administración del Fondo de Servicios de Desarrollo Empresarial (FOSEDEH 2)	40,000,000	-	-	-	-	-
Fideicomiso de Administración del Fondo para Fomento de la Micro, Pequeña y Mediana Empresa (FOMIPYM)	10,000,000	-	-	-	-	-
Fondo de Garantías del Plan de Alivio Solidario del Transporte Público Terrestre de Honduras	-				-	-
FIDEICOMISO REGISTRADO COMO GASTO DE CAPITAL	7,531,970,049	4,417,748,240	3,462,354,605	3,462,354,605	3,425,458,951	78.4%

Fuente: SIAFI.

3.2.3. Aplicaciones Financieras

Para Aplicaciones Financieras se aprobó un presupuesto de 18,826,324,514 Lempiras el cual se modificó resultando un Presupuesto Vigente de 22,820,264,728 Lempiras. El

monto ejecutado fue de 19,560,854,893 Lempiras que representa una ejecución del 85.7% en relación al vigente; en concepto de **Amortización de la Deuda** se ejecutaron 18,546,251,974 Lempiras destinado al cumplimiento de los compromisos financieros asumidos por la AC en gestiones anteriores. El 55.7% se realizó para amortizar el Servicio de la *Deuda Pública Interna a largo plazo* en su mayoría bonos y letras, y el 44.3% al pago de la *Deuda Pública Externa* a varios organismos multilaterales entre ellos Banco Centroamericano de Integración Económica (BCIE), Banco Interamericano de Desarrollo (BID), la Asociación Internacional de Fomento, Internacional Fund For Agricultural Development (FIDA) y bancos comerciales como Banco Europeo de Inversiones (BEI), The Bank of New York Mellon entre otros.

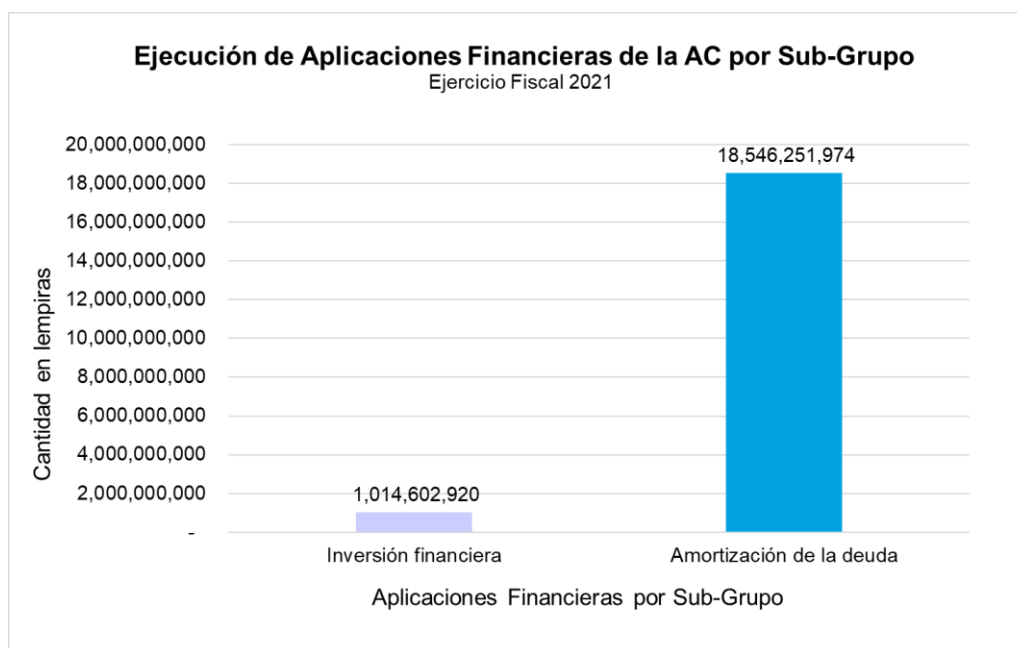
En **Inversión Financiera** se ejecutaron 1,014,602,920 Lempiras y corresponden principalmente a *Préstamos a Largo Plazo* (47.5%); por otro lado, los *Préstamos a Corto Plazo* representan el 27.9% de la inversión financiera de la AC y un 24.6% se destinó a la inversión realizada en *fideicomisos* (ver tabla 21) (ver gráfico 16).

Tabla 21. Egresos por Aplicaciones Financieras de la AC del Ejercicio Fiscal 2021.

Descripción	Aprobado	Vigente	Devengado	Pagado	% de Ejecución
Inversión financiera	2,695,300,000	2,562,097,047	1,014,602,920	645,480,584	39.6
Amortización de la deuda	16,131,024,514	20,258,167,681	18,546,251,974	18,546,251,974	91.5
APLICACIONES FINANCIERAS	18,826,324,514	22,820,264,728	19,560,854,893	19,191,732,557	85.7

Fuente: SIAFI.

Gráfico 16. Ejecución de Aplicaciones Financieras de la AC por Sub-Grupo del Ejercicio Fiscal 2021.



Fuente: SIAFI.

3.2.4. Presupuesto Total por Nivel Institucional

A nivel institucional la ejecución presupuestaria muestra que el Poder Legislativo registra un 100.0% de ejecución con respecto al Presupuesto Vigente, presupuesto asignado al Congreso Nacional y destinado en su totalidad para brindar el servicio de administración de leyes en el país; el Poder Judicial reporta gastos por 2,767,145,799 Lempiras equivalentes al 100.0% de su Presupuesto Vigente.

Los Órganos Constitucionales en su conjunto reflejan una ejecución del 99.4% con respecto al Presupuesto Vigente, conformado por el Tribunal Superior de Cuentas, el Comisionado Nacional de Derechos Humanos, Registro Nacional de las Personas, Ministerio Público, Procuraduría General de la República, el Consejo Nacional Electoral y el Tribunal de Justicia Electoral¹⁰. Las Secretarías de Estado muestran un porcentaje de ejecución del 91.1% y los Órganos Desconcentrados una ejecución del 84.4% de su presupuesto vigente (ver tabla 22).

Por su parte los gabinetes sectoriales realizaron gastos por 258,621,466 Lempiras destinados para cubrir los gastos de funcionamiento de estos gabinetes.

Tabla 22. Egresos por Nivel Institucional de la AC del Ejercicio Fiscal 2021.

Nivel Institucional	2021				% de Ejecución
	Aprobado	Vigente	Devengado	Pagado	
Poder Legislativo	1,208,000,000	1,354,500,000	1,354,500,000	1,354,500,000	100.0
Poder Judicial	2,724,882,804	2,767,145,799	2,767,145,799	2,767,145,799	100.0
Organos Constitucionales	5,268,283,839	7,096,179,391	7,053,397,162	6,492,908,364	99.4
Poder Ejecutivo	153,234,523,110	184,181,177,603	166,408,708,099	154,383,691,104	90.4
Secretarías de Estado	137,550,010,312	163,572,327,809	148,985,021,331	137,935,362,054	91.1
Organos Desconcentrados	15,439,488,336	20,331,306,518	17,165,065,303	16,190,814,812	84.4
Gabinetes Sectoriales	245,024,462	277,543,276	258,621,466	257,514,238	93.2
Total General	162,435,689,753	195,399,002,793	177,583,751,060	164,998,245,267	90.9

Fuente: SIAFI.

Las Secretarías de Estado son el principal sector institucional que mayoritariamente ejecuta gastos públicos en la Administración Central, representando una ejecución del 83.9% del total de gastos ejecutados por la AC; dentro de este sector se destinaron recursos principalmente en un 22.5% con respecto al total de egresos, para ser ejecutados a través de la Entidad de la Deuda Pública (39,871,882,498 Lempiras) para cubrir el servicio de la Deuda; se ejecutaron 18,546,254,974 Lempiras en concepto de amortización, 20,091,202,133 Lempiras por intereses y 1,234,425,391 Lempiras en comisiones y otros gastos de deuda pública. Un 18.9% a la Secretaría de Educación (33,546,322,931 Lempiras), un 11.2% a la Secretaría de Salud (19,889,002,291 Lempiras), un 8.8% al gasto en Seguridad y Defensa (6,669,666,827 Lempiras y

¹⁰ Mediante Decreto Legislativo 071-2019 se crea El Consejo Nacional Electoral (CNE) y El Tribunal de Justicia Electoral (TJE) mediante Decreto Legislativo 200-2018.

8,959,242,192 Lempiras respectivamente), un 4.3% a la Secretaría de Gobernación, Justicia y Descentralización (principalmente para transferencia de los recursos que por Ley se deben de otorgar a las municipalidades del país) y el restante 34.3% de gastos realizados en las demás instituciones de AC (ver anexo 8).

3.2.5. Modificaciones Presupuestarias

El Presupuesto General de Ingresos y Egresos de la AC para 2021 tuvo un aumento neto por un monto total de 32,963,313,040 Lempiras respecto al monto del Presupuesto Aprobado resultando en un Presupuesto Vigente de 195,399,002,793 Lempiras al cierre de los Egresos Totales del Ejercicio Fiscal 2021 (ver tabla 23).

Tabla 23. Modificación por Nivel Institucional de la AC del Ejercicio 2021.

Nivel Institucional	Acumulado		
	Aumento	Disminución	Monto
Poder Legislativo	146,500,000	-	146,500,000
Poder Judicial	42,262,995	-	42,262,995
Organos Constitucionales	2,981,692,019	1,153,796,467	1,827,895,552
Poder Ejecutivo	138,631,315,002	107,684,660,509	30,946,654,493
Secretarías de Estado	122,573,680,485	96,551,362,988	26,022,317,497
Organos Desconcentrados	15,995,079,949	11,103,261,767	4,891,818,182
Gabinetes Sectoriales	62,554,568	30,035,754	32,518,814
Total General	141,801,770,016	108,838,456,976	32,963,313,040

Fuente: SIAFI.

Las **modificaciones presupuestarias** por ampliación neta fueron realizadas principalmente por el Poder Ejecutivo en 30,946,654,493 Lempiras de los cuales se puede ver el incremento neto en: la *Secretaría de Desarrollo e Inclusión Social* por 5,888,717,290 Lempiras¹¹, en la *Deuda Pública* se incrementó su presupuesto aprobado en 4,891,061,970 Lempiras¹², en la *Secretaría Infraestructura y Servicios Públicos* con un aumento neto de 1,935,423,520 Lempiras a su presupuesto aprobado, la Presidencia

¹¹ Esta Secretaría modificó su presupuesto en atención a Oficio No. SEDIS-SSAA-655-2021 de fecha 17 de septiembre de 2021, incorporación de fondos a SEDIS, sin embargo, la ejecución de los fondos es responsabilidad de la Institución ejecutora del gasto, en cumplimiento a la Normativa Legal vigente. Guías de Familias L.82,006,500.00, Oficio DM-SEDIS-349-2021 de fecha 27 de abril 2021, Oficio DM-SEDIS 500-2021 de fecha 25 de junio de 2021. incorporar a los Proyectos 18 un monto de L.25,497,040, Proyecto 20 un monto de L.14,170,384.00, Proyecto 21 un monto de L.68,333,557.00 y para el Proyecto 22 un monto de L.440,094,191.00.

¹² Corresponden a modificaciones realizadas en el primer trimestre en cumplimiento a lo establecido en el Artículo 3 del Decreto Legislativo 182-2020 contentivo de la Ley del Presupuesto General de Ingresos y Egresos de la República, Ejercicio Fiscal 2021.

de la República con un aumento neto de 1,511,344,683 Lempiras a su Presupuesto Aprobado. Las modificaciones presupuestarias se originan principalmente de las solicitudes realizadas por las Instituciones, para adecuar su programación presupuestaria y hacer frente a las actividades y la ejecución de los proyectos financiados principalmente con fondos externos¹³ (ver anexo 11).

Con respecto a las **modificaciones por fuentes**, se reasignaron recursos para abordar las necesidades y presiones fiscales provocadas por el impacto de la pandemia mostrando un incremento neto del 20.3% en el Presupuesto Aprobado y realizando tanto aumentos y disminuciones en las distintas fuentes que financian todas las operaciones presupuestarias. El *Tesoro Nacional* presentó el principal aumento neto por 40,585,089,537 Lempiras, seguido del incremento neto del *Crédito Interno* por 4,855,743,236 Lempiras, además se muestra una disminución neta representativa por un monto de 14,190,756,276 Lempiras en el *Crédito Externo* (ver tabla 24) (ver anexo 12).

Tabla 24. Modificaciones por Fuente del Ejercicio Fiscal 2021.

	Descripción	Aumento	Disminución	Monto
11	Tesoro Nacional	111,911,721,018	71,326,631,481	40,585,089,537
12	Recursos Propios	1,079,031,485	532,406,796	546,624,689
13	Crédito Interno	4,987,424,017	131,680,781	4,855,743,236
14	Donaciones Internas	1,100,445	-	1,100,445
21	Crédito Externo	21,451,995,014	35,642,751,290	-14,190,756,276
22	Donaciones Externas	969,950,754	621,111,217	348,839,537
23	Apoyo Presupuestario	695,749,537	83,611,604	612,137,933
26	MDRI	431,662,393	322,326,011	109,336,382
27	Alivio de la Deuda - Club de Paris	273,135,353	177,937,796	95,197,557
28	Cuenta del Milenio	-	-	-
	Total Modificaciones	141,801,770,016	108,838,456,976	32,963,313,040

Fuente: SIAFI.

¹³ La Secretaría de Salud, en el último trimestre del año 2021, gestionó 91 modificaciones presupuestarias, de las cuales 9 fueron autorizadas mediante Resolución Interna de la Máxima Autoridad Institucional (SESAL) y las restantes 38 corresponden a traslados, incorporaciones de recursos propios, creaciones y disminuciones de espacio presupuestario autorizados por la Secretaría de Estado en el Despacho de Finanzas.

4. Conclusiones

- 4.1. A pesar de los efectos negativos causados por la pandemia Covid-19 durante el año 2020 debido a las medidas de restricción aplicadas para contener la propagación del virus; al cierre del Ejercicio Fiscal 2021 se muestra una recuperación notoria de los **ingresos públicos** (principalmente ingresos corrientes), debido a la reactivación post pandemia y recuperación paulatina de la economía.
- 4.2. Dentro de las **fuentes de financiamiento**, son la colocación de bonos y la obtención de préstamos las principales opciones de financiamiento a las que recurre el gobierno para cubrir los desfases generados en el presupuesto de la AC; no obstante, para el ejercicio fiscal 2021 se refleja una disminución en los niveles de endeudamiento público en relación al año 2020.
- 4.3. Con el Presupuesto Aprobado en el Ejercicio Fiscal 2021, se estimó un desahorro en cuenta corriente de 14,662,801,577 Lempiras, proyectando un Resultado Financiero deficitario de 37,702,563,799 Lempiras; dichos resultados variaron conforme al Presupuesto Vigente, estimando un menor desahorro de 14,255,466,710 Lempiras respecto al Resultado Económico Aprobado; en el **Resultado Financiero** se estimó con el Presupuesto Vigente un déficit que ascendió a 45,631,044,244 Lempiras.
- 4.4. Con las cifras del **presupuesto corrientes (ingresos y gastos)** ejecutados al cierre del 2021 se muestra un desahorro en cuenta corriente de 4,789,470,213 Lempiras, resultado que se explica por el nivel de recaudación de los ingresos corrientes que, aunque han mostrado una leve mejoría principalmente en la recaudación de tributos, estos fueron insuficiente para financiar en su totalidad el aumento de los gastos corrientes realizados al cierre del 2021.
- 4.5. Del **desahorro en cuenta corriente** (4,789,470,213 Lempiras) más la recaudación de ingresos de capital menos los gastos de capital, las cuentas públicas de la AC generaron un déficit financiero de 31,375,974,695 Lempiras al cierre del 2021, situación que obligó a la AC a cubrir con financiamiento la brecha mostrada entre los ingresos y los gastos públicos; el financiamiento procedió principalmente de la colocación de títulos y valores de deuda interna, y la obtención de préstamos de largo plazo del sector externo.

- 4.6. Los **ingresos totales** al cierre de 2021 ascendieron a 185,826,058,240 Lempiras, monto que representa una recaudación del 95.1% en relación al monto del Presupuesto Vigente. Es importante destacar que en 2021 la AC mostró un nivel de recaudación superior en comparación al año anterior (12,701,373,700 Lempiras) generando un incremento en los ingresos del 7.0% con respecto a las cifras recaudadas en el año 2020.
- 4.7. El presupuesto de **egresos aprobado** por el Congreso Nacional para el ejercicio fiscal 2021 fue por un monto de 162,435,689,753 Lempiras y ascendió a un monto vigente de 195,399,002,793 Lempiras; la ejecución alcanzó un monto de 177,583,751,060 Lempiras en relación al vigente, de los cuales 72.0% se destinaron a Gastos Corrientes, dentro de esta clasificación los gastos más representativos son los realizados para cubrir los compromisos en Remuneraciones a los Empleados además de las Transferencias y Donaciones y el pago del Servicio de la Deuda (Intereses y comisiones).
- 4.8. Los **Fideicomisos** presentan una ejecución presupuestaria de 4,301,806,827 Lempiras, de los cuales el 80.5% se ejecutaron mediante el mecanismo de transferencias de capital, el 13.7% representan transferencias corrientes y el 5.8% restante se destinaron para la inversión financiera.
- 4.9. Las Secretarías de Estado son el principal sector institucional que mayoritariamente ejecuta **gastos públicos** en la AC, representando una ejecución del 83.9% del total de gastos ejecutados por la AC; dentro de este sector las instituciones que más representativas en cuanto a ejecución de gastos son; la Entidad de la Deuda Pública la Secretaría de Educación, la Secretaría de Salud, las Secretarías de Seguridad y Defensa y la Secretaría de Gobernación, Justicia y Descentralización (principalmente para transferencia de los recursos que por Ley se deben de otorgar a las municipalidades del país).
- 4.10. El Presupuesto General de Ingresos y Egresos de la Administración Central para 2021 tuvo un aumento neto por un monto total de 32,963,313,040 Lempiras respecto al monto del presupuesto aprobado resultando en un presupuesto vigente de 195,399,002,793 al cierre del ejercicio fiscal 2021. Las **modificaciones presupuestarias** por ampliación neta fueron realizadas principalmente la Secretaría de Desarrollo e Inclusión Social, la Deuda Pública, la Secretaría Infraestructura y la Presidencia de la República.

5. Anexos

Anexo 1. Cuenta Ahorro Inversión Financiamiento de la AC (Total Fuentes) del Ejercicio Fiscal 2021.

Descripción	Aprobado	Vigente	Devengado
CUENTA CORRIENTE			
Ingresos Corrientes			
Ingresos Tributarios	96,388,129,631	114,440,749,471	115,049,866,337
Ingresos No Tributarios	3,545,104,008	3,920,410,082	3,682,727,422
Venta de Bienes y Servicios del Gobierno General	587,199,297	813,898,692	631,924,367
Ingresos de Operación	-	-	-
Rentas de la Propiedad	2,023,547,375	3,243,202,593	3,382,878,595
Transferencias y Donaciones	60,000,000	305,541,277	222,084,732
TOTAL INGRESOS CORRIENTES	102,603,980,311	122,723,802,115	122,969,481,454
Gastos Corrientes			
Remuneraciones a los empleados	56,344,187,585	58,555,007,062	58,350,425,916
Uso de bienes y servicios	13,473,358,647	17,230,770,810	15,793,113,959
Intereses	23,821,472,389	24,592,907,775	21,333,062,688
Transferencias y donaciones corrientes	16,711,041,598	24,954,067,724	23,373,852,184
Otros gastos corrientes	6,916,721,669	11,646,515,454	8,908,496,920
TOTAL GASTOS CORRIENTES	117,266,781,888	136,979,268,825	127,758,951,667
RESULTADO ECONOMICO:(AHORRO/DESAHORRO)	-14,662,801,577	-14,255,466,710	-4,789,470,213
Ingresos de Capital			
Recursos Propios de Capital	-	-	-
Transferencias y Donaciones de Capital	3,302,821,129	4,223,891,706	3,677,440,018
TOTAL INGRESOS DE CAPITAL	3,302,821,129	4,223,891,706	3,677,440,018
Gastos de Capital			
Inversión en formación bruta de capital fijo	8,396,821,569	14,692,167,518	12,232,035,719
Transferencias y donaciones de capital	16,324,234,992	18,351,713,828	15,904,043,529
Otros gastos de capital	1,621,526,790	2,555,587,894	2,127,865,251
TOTAL GASTOS DE CAPITAL	26,342,583,351	35,599,469,240	30,263,944,500
RESULTADO FINANCIERO (DEFICIT/SUPERAVIT)	-37,702,563,799	-45,631,044,244	-31,375,974,695
CUENTA DE FINANCIAMIENTO			
Disminución de Caja y Bancos	-	-	-
Disminución de Otros Pasivos	-	-	-5,793,766,193
Disminución de la Inversión Financiera	24,978,300	1,784,306,999	2,102,327,842
Endeudamiento público	22,733,800,000	42,231,905,000	42,487,962,986
Obtención de Prestamos	33,770,110,013	24,435,096,973	14,588,845,941
TOTAL FUENTES	56,528,888,313	68,451,308,972	53,385,370,576
APLICACIONES FINANCIERAS			
Inversión Financiera	2,695,300,000	2,562,097,047	1,014,602,920
Incremento de Caja y Bancos			2,448,540,988
Amortizaciones Deuda y Disminución de Otros Pasivos	16,131,024,514	20,258,167,681	18,546,251,974
RESULTADO FINANCIERO(DEFICIT)	37,702,563,799	45,631,044,244	31,375,974,695
TOTAL USOS DE FONDOS	56,528,888,313	68,451,308,972	53,385,370,576

Fuente: SIAFI

Anexo 2. Resultados Presupuestarios de la AC del Ejercicio Fiscal 2021.

	Fondos Nacionales			Fondos Externos			Total		
	2020	2021	Diferencia	2020	2021	Diferencia	2020	2021	Diferencia
INGRESOS	129,241,531,278	170,442,546,748	41,201,015,469	43,883,153,262	15,383,511,493	-28,499,641,769	173,124,684,540	185,826,058,240	12,701,373,700
CORRIENTES	87,554,223,406	120,699,906,153	33,145,682,747	488,880,141	2,269,575,301	1,780,695,159	88,043,103,548	122,969,481,454	34,926,377,906
Tributarios	83,926,146,378	115,049,866,337	31,123,719,959	-	-	-	83,926,146,378	115,049,866,337	31,123,719,959
No Tributarios	2,997,826,914	3,682,727,422	684,900,509	-	-	-	2,997,826,914	3,682,727,422	684,900,509
Venta de Bienes y Servicios	427,469,609	631,924,367	204,454,758	-	-	-	427,469,609	631,924,367	204,454,758
Ingreso de Operación	-	-	-	-	-	-	-	-	-
Rentas de la Propiedad	25,780,506	1,274,287,582	1,248,507,076	408,967,933	2,108,591,013	1,699,623,080	434,748,439	3,382,878,595	2,948,130,156
Transferencias, Subsidios y Donaciones	177,000,000	61,100,445	-115,899,555	79,912,208	160,984,287	81,072,079	256,912,208	222,084,732	-34,827,476
RECURSOS DE CAPITAL	950,000,023	-	-950,000,023	4,096,084,737	3,677,440,018	-418,644,719	5,046,084,760	3,677,440,018	-1,368,644,742
Recursos Propios de Capital	-	-	-	-	-	-	-	-	-
Donaciones de Capital	950,000,023	-	-950,000,023	4,096,084,737	3,677,440,018	-418,644,719	5,046,084,760	3,677,440,018	-1,368,644,742
FUENTES FINANCIERAS	40,737,307,849	49,742,640,594	8,958,774,896	39,298,188,383	9,436,496,174	29,861,692,209	80,035,496,232	59,179,136,768	-20,856,359,464
Activos Financieros	20,390,553	2,102,327,842	2,081,937,289	-	-	-	20,390,553	2,102,327,842	2,081,937,289
Emision Titulos y Valores	29,523,855,345	42,487,962,986	12,964,107,641	-	-	-	29,523,855,345	42,487,962,986	12,964,107,641
Obtencion de Prestamos	11,193,061,952	5,152,349,767	-6,040,712,185	39,298,188,383	9,436,496,174	-29,861,692,209	50,491,250,335	14,588,845,941	-35,902,404,394
EGRESOS	141,428,005,464	164,648,780,555	23,220,775,091	40,511,462,274	12,934,970,505	-27,576,491,769	181,939,467,738	177,583,751,060	-4,355,716,678
CORRIENTES	99,881,070,604	120,715,095,820	20,834,025,215	9,914,835,975	7,043,855,848	-2,870,980,127	109,795,906,579	127,758,951,667	17,963,045,088
Remuneraciones a los empleados	49,848,610,926	56,090,844,597	6,242,233,671	2,345,353,620	2,259,581,319	-85,772,301	52,193,964,546	58,350,425,916	6,156,461,370
Uso de bienes y servicios	10,040,918,464	13,264,930,596	3,224,012,132	1,234,177,398	2,528,183,363	1,294,005,965	11,275,095,862	15,793,113,959	4,518,018,097
Intereses	18,095,563,124	21,325,630,524	3,230,067,401	2,273,594,590	7,432,164	-2,266,162,426	20,369,157,714	21,333,062,688	963,904,975
Transferencias y donaciones corrientes	14,611,735,213	21,125,193,182	6,513,457,969	3,478,626,260	2,248,659,002	-1,229,967,258	18,090,361,473	23,373,852,184	5,283,490,712
Otros gastos corrientes	7,284,242,877	8,908,496,920	1,624,254,043	583,084,107	-	-583,084,107	7,867,326,984	8,908,496,920	1,041,169,936
DE CAPITAL	16,860,536,326	24,904,268,762	8,043,732,436	5,693,844,126	5,359,675,738	-334,168,388	22,554,380,451	30,263,944,500	7,709,564,048
Inversión en formación bruta de capital fijo	2,832,734,951	8,214,735,621	5,382,000,670	4,179,330,104	4,017,300,098	-162,030,007	7,012,065,056	12,232,035,719	5,219,970,663
Transferencias y donaciones de capital	12,537,669,339	14,561,667,889	2,023,998,550	1,396,898,342	1,342,375,640	-54,522,702	13,934,567,681	15,904,043,529	1,969,475,848
Otros gastos de capital	1,490,132,035	2,127,865,251	637,733,216	117,615,679	-	-117,615,679	1,607,747,714	2,127,865,251	520,117,537
APLICACIONES FINANCIERAS	24,686,398,534	19,029,415,974	-5,656,982,560	24,902,782,174	531,438,920	-24,371,343,255	49,589,180,708	19,560,854,893	-30,028,325,815
Inversión financiera	80,000,000	483,164,000	403,164,000	17,271,178,327	531,438,920	-16,739,739,407	17,351,178,327	1,014,602,920	-16,336,575,407
Amortización de la deuda	24,606,398,534	18,546,251,974	-6,060,146,560	7,631,603,848	-	-7,631,603,848	32,238,002,382	18,546,251,974	-13,691,750,408
RESULTADO PRESUPUESTARIO	-12,186,474,186	5,793,766,193	17,980,240,378	3,371,690,988	2,448,540,988	-923,150,000	-8,814,783,198	8,242,307,180	17,057,090,378

Fuente: SIAFI

Anexo 3. Egresos Totales de la AC por Fuente y Organismo Financiador del Ejercicio Fiscal 2021.

Cód.	Descripción	2020	2021				
		Recaudado	Aprobado	Vigente	Compromiso	Devengado	Pagado
	TOTAL GENERAL	181,939,467,738	162,435,689,753.00	195,399,002,793.00	177,583,751,060.12	177,583,751,060.11	164,998,245,267.05
	FUENTES INTERNAS	141,428,005,464	125,362,758,611.00	171,351,316,518.00	164,648,780,555.04	164,648,780,555.04	152,371,056,669.79
11	Tesoro Nacional	130,916,539,013	123,388,457,194	163,973,546,731	158,092,460,107	158,092,460,107	145,981,346,448
1	Tesorería General de la República - Efectivo	119,738,746,975	115,451,786,036	147,958,051,081	144,580,513,324	144,580,513,324	133,458,816,936
2	Tesorería General de la República - Títulos y Valores		53,000,000	-	-	-	-
600	Fondo de Protección y Seguridad Poblacional	2,428,585,664	2,881,700,000	3,203,337,338	3,203,337,338	3,203,337,338	3,203,337,338
601	Fondo de Solidaridad con el Migrante Hondureño	27,052,100	52,165,000	127,165,000	84,364,791	84,364,791	84,364,791
602	Adquisición de Medicamentos, Material Médico Quirúrgico, Ins	1,152,627,987	-	1,052,216,522	405,017,384	405,017,384	405,017,384
603	Fideicomiso LPG Vehicular	9,372,557	30,297,672	30,297,672	7,575,702	7,575,702	7,575,702
605	Fondo Social Reducción de la Pobreza	3,366,431,510	4,200,000,000	6,322,184,765	5,483,452,102	5,483,452,102	5,460,664,626
606	Mejoramiento de la Infraestructura y Servicios del Departame	50,000,000	-	50,000,000	50,000,000	50,000,000	-
607	Mejoramiento de la Infraestructura Vial de los Departamentos	-	39,200,000	39,200,000	39,200,000	39,200,000	-
608	Centro Cívico Gubernamental	311,654,111	450,530,000	688,261,818	684,199,719	684,199,719	647,304,065
609	Const.Carret. Obispo-Empal.Carret. la Esperanza; Rehab. S. M	205,000,000	-	205,000,000	205,000,000	205,000,000	-
610	Fideicomiso Nacional de Apoyo y Promoción del Deporte	109,996,261	165,000,000	165,000,000	-	-	-
611	Aeropuerto Internacional de Palmerola	380,085,979	64,778,486	728,334,898	728,334,878	728,334,878	365,400,738
612	Fideicomiso de Infraestructura Vial	3,112,985,869	-	3,104,497,637	2,332,161,131	2,332,161,131	2,332,161,131
615	Fideicomiso para la Administración del Fondo de Servicios de	23,500,000	-	40,000,000	39,303,737	39,303,737	16,703,737
616	Fideicomiso de Administración del Fondo para Fomento de la M	500,000	-	10,000,000	-	-	-
618	Fondo de Garantías del Plan de Alivio Solidario del Transpor		-	250,000,000	250,000,000	250,000,000	-
12	Recursos Propios	1,372,520,255	1,974,301,417.00	2,520,926,106.00	1,829,538,784.38	1,829,538,784.38	1,696,522,143.11
99	Misma Institución	1,355,142,028	1,974,301,417	2,512,495,650	1,829,538,784	1,829,538,784	1,696,522,143
606	Mejoramiento de la Infraestructura y Servicios del Departame	5,569,545	-	8,430,456	-	-	-
614	Fondo de Seguridad Vial	11,808,682	-	-	-	-	-
13	Crédito Interno	9,138,946,196	-	4,855,743,236.00	4,725,681,218.82	4,725,681,218.82	4,692,087,633.65
2	Tesorería General de la República - Títulos y Valores				-		
224	Banco Central De Honduras	8,724,632,082	-	4,832,743,236	4,725,681,219	4,725,681,219	4,692,087,634
602	Adquisición de Medicamentos, Material Médico Quirúrgico, Ins	414,314,114	-	23,000,000	-	-	-
14	Donaciones Internas	-	-	1,100,445.00	1,100,444.85	1,100,444.85	1,100,444.85
1	Tesorería General de la República - Efectivo				-		
19	Oficina Administradora de Bienes Incautados (OABI)				-		
227	Donaciones Varias	-	-	1,100,445	1,100,445	1,100,445	1,100,445
279	CARE Internacional de Honduras				-		
	FUENTES EXTERNAS	40,511,462,274	37,072,931,142.00	24,047,686,275.00	12,934,970,505.08	12,934,970,505.07	12,627,188,597.26
21	Crédito Externo	37,134,061,605	33,770,110,013.00	19,579,353,737.00	8,819,986,794.30	8,819,986,794.29	8,660,071,558.08
147	Agencia Internacional del Japón	16,829,650	573,277,196	573,277,196	10,609,193	10,609,193	10,609,193
159	Export Import Bank / Taiwan	4,309,688,129	-	-	-	-	-
167	Kredistantal Fur Wiederaufbau (Gobierno Alemán)	30,674,408	22,652,000	15,319,000	7,600,599	7,600,599	7,595,273
171	Asociación Internacional de Fomento	3,070,951,865	1,136,323,096	2,162,485,589	1,652,006,804	1,652,006,804	1,651,484,881
172	Banco Centroamericano de Integración Económica	6,014,971,758	10,788,818,877	5,874,622,432	2,758,225,774	2,758,225,774	2,757,873,121
173	Banco Interamericano de Desarrollo	8,608,772,524	5,628,525,479	6,838,104,682	4,052,092,200	4,052,092,200	3,893,978,855
206	Export Import Bank-Korea	50,305,040	51,532,013	51,532,013	30,265,388	30,265,388	30,265,388
237	International Fund For Agricultural Development (FIDA)	87,355,464	242,328,443	216,481,621	82,660,647	82,660,647	82,660,647
240	Export Import Bank - India	-	187,393,585	187,392,585	-	-	-
246	Opec Fund for International Development	31,971,778	114,525,416	114,525,416	73,502,946	73,502,946	73,502,946
263	Organismos Varios	-					
266	The Bank of New York Mellon	14,677,678,972	14,986,980,000	3,388,175,453	2,996,084	2,996,084	2,996,084
270	ING Bank N.V.	188,192,370					
276	Banco Europeo de Inversiones (BEI)	11,170,914	37,753,908	147,237,750	142,323,271	142,323,271	141,401,283
277	Cassa Depositi e Prestiti S.P.A.	35,498,732	-	10,200,000	7,703,888	7,703,888	7,703,888
612	Fideicomiso de Infraestructura Vial	-					
22	Donaciones Externas	918,114,416	723,840,708.00	1,072,680,245.00	878,883,071.90	878,883,071.90	867,468,108.72
127	Estados Unidos de Norteamérica		-	14,082,177	14,072,062	14,072,062	14,072,062
133	Japón		-	12,965,227	-	-	-
141	Taiwan (República China Nacionalista)	46,351,948	-	144,382,577	137,024,551	137,024,551	136,674,126
145	Agencia Española de Cooperación Internacional	-	-	62,631,000	10,695,565	10,695,565	10,695,565
147	Agencia Internacional del Japón	-	-	164,623	164,620	164,620	164,620

148	Agencia Internacional para el Desarrollo	158,533,616	222,693,380	125,602,199	102,926,101	102,926,101	102,926,101
154	Cooperación Técnica Alemana para el Desarrollo	254,967					
167	Kredistantal Fur Wiederaufbau (Gobierno Alemán)	168,446,257	218,170,355	148,126,866	130,355,407	130,355,407	130,355,407
171	Asociación Internacional de Fomento	138,774,376	172,882,363	232,667,347	203,545,770	203,545,770	202,864,718
172	Banco Centroamericano de Integración Económica	44,637,867	-	52,543,592	50,023,100	50,023,100	49,922,170
173	Banco Interamericano de Desarrollo	107,831,858	23,876,291	152,481,177	118,712,119	118,712,119	108,603,186
176	Comunidad Económica Europea	215,075,439	83,518,319	92,391,703	91,379,240	91,379,240	91,205,617
178	Fondo de Naciones Unidas para la Infancia	7,202,619	-	5,715,467	-	-	-
183	Instituto Interamericano de Cooperación Agrícola		-	-	-	-	-
194	Programa de las Naciones Unidas para el Desarrollo		-	1,195,000	1,195,000	1,195,000	1,195,000
210	Commodity Credit Corporation (CCC)	-					
214	Agencia para el Desarrollo Agrícola	58,206					
229	Donaciones Externas Varias		-	158,548	145,602	145,602	145,602
237	International Fund For Agricultural Development (FIDA)	29,863,173	2,700,000	15,969,940	7,498,781	7,498,781	7,498,781
243	Comisión Centroamericana de Ambiente y Desarrollo		-	42,240	42,239	42,239	42,239
260	Agencia Andaluza de Coop. Internacional para el Desarrollo	1,084,091	-	9,327,925	8,870,285	8,870,285	8,870,285
263	Organismos Varios	-	-	1,964,060	1,964,055	1,964,055	1,964,055
276	Banco Europeo de Inversiones (BEI)		-	3	-	-	-
278	Organismo Internacional Regional de Sanidad Agropecuaria		-	-	-	-	-
279	CARE Internacional de Honduras	-					
348	USAID		-	-	-	-	-
449	Alto Comisionado de las Naciones Unidas para los Refugiados		-	268,574	268,573	268,573	268,573
23	Apoyo Presupuestario	164,833,991	-	612,137,933.00	500,954,360.02	500,954,360.02	496,733,005.50
148	Agencia Internacional para el Desarrollo		-	349,264	349,260	349,260	349,260
176	Comunidad Económica Europea	164,833,991	-	611,788,669	500,605,100	500,605,100	496,383,745
26	MDRI	2,024,574,699	2,258,685,692.00	2,368,022,074.00	2,344,487,946.30	2,344,487,946.30	2,212,257,592.40
171	Asociación Internacional de Fomento	1,042,183,325	1,171,504,430	1,181,196,052	1,181,082,742	1,181,082,742	1,065,097,436
173	Banco Interamericano de Desarrollo	912,434,933	1,087,181,262	1,077,489,640	1,054,068,823	1,054,068,823	1,037,823,774
602	Adquisición de Medicamentos, Material Médico Quirúrgico, Ins	69,956,441	-	109,336,382	109,336,382	109,336,382	109,336,382
27	Alivio de la Deuda - Club de París	269,877,562	320,294,729.00	415,492,286.00	390,658,332.56	390,658,332.56	390,658,332.56
123	Canadá	4,200,000	4,551,750	4,551,750	4,551,750	4,551,750	4,551,750
125	Dinamarca	1,297,677	1,462,237	1,462,237	1,462,237	1,462,237	1,462,237
126	España	109,053,544	116,517,993	116,517,993	107,428,360	107,428,360	107,428,360
127	Estados Unidos de Norteamérica	19,999,912	21,064,283	21,064,283	21,054,020	21,054,020	21,054,020
129	Francia	17,599,000	11,243,838	23,341,395	7,626,227	7,626,227	7,626,227
132	Italia	14,683,141	17,006,741	17,006,741	16,999,482	16,999,482	16,999,482
133	Japón	21,050,607	66,831,395	66,831,395	66,831,395	66,831,395	66,831,395
138	República Federal de Alemania	78,194,600	77,595,677	77,595,677	77,584,046	77,584,046	77,584,046
208	Holanda	3,799,081	4,020,815	4,020,815	4,020,815	4,020,815	4,020,815
602	Adquisición de Medicamentos, Material Médico Quirúrgico, Ins	-	-	83,100,000	83,100,000	83,100,000	83,100,000
28	Cuenta del Milenio	-	-	-	-	-	-
127	Estados Unidos de Norteamérica				-	-	-
29	Alivio de la Deuda - HIPC	-	-	-	-	-	-
173	Banco Interamericano de Desarrollo				-	-	-
176	Comunidad Económica Europea				-	-	-
178	Fondo de Naciones Unidas para la Infancia				-	-	-

Fuente: SIAFI

Anexo 4. Ingresos Totales de la AC por Clasificación Económica del Ejercicio Fiscal 2021.

Ingresos		2020	2021				% de
Código	Descripción	Recaudado	Aprobado	Vigente	Recaudado	Percibido	Recaudación
	INGRESOS TOTALES	173,124,684,540	162,435,689,753	195,399,002,793	185,826,058,240	185,826,058,240	95.1
1	INGRESOS CORRIENTES	88,043,103,548	102,603,980,311	122,723,802,115	122,969,481,454	122,969,481,454	100.2
11	INGRESOS TRIBUTARIOS	83,926,146,378	96,388,129,631	114,440,749,471	115,049,866,337	115,049,866,337	100.5
111	IMPUESTO SOBRE LA RENTA	25,565,350,273	24,784,277,638	34,878,812,327	35,190,255,305	35,190,255,305	100.9
11101	Sobre la Renta de Personas Naturales	585,321,478	389,970,935	487,960,213	509,878,078	509,878,078	104.5
11102	Sobre la Renta de Personas Jurídicas	4,633,968,929	2,679,541,580	5,402,934,324	5,432,400,292	5,432,400,292	100.5
11103	Pagos a Cuenta	5,612,646,204	7,239,086,991	11,656,534,188	11,782,455,434	11,782,455,434	101.1
11104	Retención en la Fuente	5,233,516,990	5,105,903,910	5,654,703,231	5,681,631,271	5,681,631,271	100.5
11105	Retención (Art. 5 y 25)	5,431,611,767	5,151,043,170	6,226,401,315	6,235,572,261	6,235,572,261	100.1
11106	Retención por Mora (Art 50)	625,150,674	729,280,852	761,029,931	764,295,056	764,295,056	100.4
11107	Retención Intereses Art 9	1,110,777,485	966,724,756	1,044,202,420	1,044,802,782	1,044,802,782	100.1
11108	Ganancias de Capital	344,731,985	632,700,120	632,700,120	612,048,971	612,048,971	96.7
11109	Aportación Solidaria	768,563,938	418,258,764	855,327,872	871,398,545	871,398,545	101.9
11110	Ganancias de Capital (Zolitur)	11,123,336	18,287,521	18,287,521	38,687,865	38,687,865	211.6
11111	Alquiler Habitacional (10%)	19,426,453	21,000,000	21,000,000	17,051,644	17,051,644	81.2
11112	10% Sobre Excedentes de Operaciones Centros Educativos Privados	33,460,046	35,390,930	35,390,930	16,038,498	16,038,498	45.3
11113	Retención Anticipo ISR 1%	303,367,705	331,623,181	331,623,181	409,244,939	409,244,939	123.4
11114	Percepción Anticipo Renta Natural	1,528	100,000	100,000	88,154	88,154	88.2
11115	Percepción Anticipo Renta Jurídica	15,966	100,000	100,000	-	-	-
11116	Pagos a Cuenta Aportación Solidaria	851,665,790	1,065,264,928	1,750,517,081	1,774,661,516	1,774,661,516	-
112	IMPUESTO SOBRE LA PROPIEDAD	609,884,263	582,300,000	1,014,495,758	1,054,667,486	1,054,667,486	104.0
11201	Sobre la Tradición de Inmuebles	282,378,968	425,900,000	548,082,772	585,578,914	585,578,914	106.8
11202	Al Activo Neto	327,505,095	156,100,000	466,112,986	469,088,072	469,088,072	100.6
11203	Sobre la Tradición Dominio de Tierras	200	300,000	300,000	500	500	0.2
113	IMPUESTO SOBRE LA PRODUCCION, CONSUMO Y VENTAS	39,462,083,491	47,796,900,000	54,488,864,727	54,392,983,734	54,392,983,734	99.8
11301	Sobre la Producción de Cervezas	1,163,615,097	1,380,900,000	1,903,549,715	1,754,126,334	1,754,126,334	92.2
11302	Sobre la Producción de Aguardiente	155,811,411	148,200,000	216,375,042	216,384,835	216,384,835	100.0
11303	Sobre la Producción de Licor Compuesto	50,561,096	87,000,000	87,000,000	80,492,907	80,492,907	92.5
11304	Sobre la Producción Forestal	58,121	500,000	500,000	82,128	82,128	16.4
11305	Sobre la Producción y Consumo de Aguas Gaseosas	1,073,160,375	1,100,000,000	1,317,336,735	1,331,988,869	1,331,988,869	101.1
11306	Sobre Ventas 15%	33,974,018,182	41,538,900,000	46,747,163,582	46,760,582,169	46,760,582,169	100.0
11307	Sobre Ventas 18%	1,803,306,645	1,960,000,000	2,446,804,246	2,464,311,891	2,464,311,891	100.7
11308	Sobre la Venta de Cigarrillos	470,596,543	518,100,000	530,848,716	531,104,602	531,104,602	100.0
11309	Sobre el Consumo Selectivo de Artículos Varios	378,979,136	500,400,000	567,242,134	571,633,177	571,633,177	100.8
11310	Sobre el Consumo Selectivo de Vehículos	354,009,675	525,900,000	635,044,557	642,849,954	642,849,954	101.2
11314	Sobre Ventas (18%) Boletos de Transporte Aéreo	18,112,707	35,000,000	35,000,000	31,860,731	31,860,731	91.0
11315	Sobre Ventas (5%) Boletos Lotería Electronica, Rifas y Sorteos	19,854,503	2,000,000	2,000,000	7,566,138	7,566,138	37.8
114	IMPUESTO SOBRE SERVICIOS Y ACTIVIDADES ESPECIFICAS	14,997,478,148	18,465,651,993	18,795,324,134	19,113,254,419	19,113,254,419	101.7
11401	A Casinos de Juego Envite o Azar	351,882	2,000,000	2,000,000	327,053	327,053	16.4
11402	A la Venta de Timbres de Contratación	5,374,150	5,000,000	5,000,000	6,674,314	6,674,314	133.5
11403	A la Revaluación de Activos	12,138,057	45,000,000	45,000,000	144,897,683	144,897,683	322.0
11406	Sobre Servicios Turísticos		75,451,993	83,486,796	121,085,397	121,085,397	145.0
11407	Aporte Atención Programas Sociales y Conservación Patrimonio Vial	11,951,019,881	14,979,500,000	14,979,500,000	14,919,071,310	14,919,071,310	99.6
11408	Impuesto Gas LPG	303,639,076	290,000,000	290,000,000	355,990,881	355,990,881	122.8
11409	Otros Impuestos y Licencias sobre Diversas Actividades	368,756	2,000,000	2,000,000	378,371	378,371	18.9
11410	Contribución 0.2% S/Transacciones Financieras Pro Seguridad Poblacional	2,343,900,945	2,703,900,000	3,025,537,338	3,064,108,659	3,064,108,659	101.3
11411	Contribución Telefonía Móvil Pro Seguridad Poblacional	35,875,980	52,800,000	52,800,000	35,740,923	35,740,923	67.7
11412	Contribución Minería Pro Seguridad Poblacional	9,859,574	70,000,000	70,000,000	76,424,191	76,424,191	109.2
11413	Contribución Comidas Rápidas Pro Seguridad Poblacional	3,399,702	25,000,000	25,000,000	5,363,865	5,363,865	21.5

11414	Contribución Casinos y Máquinas Tragamonedas Pro Seguridad Poblacional	1,797,374	5,000,000	5,000,000	2,825,468	2,825,468	56.5
11415	Contribución Sector Cooperativo Pro Seguridad Poblacional	21,303,456	25,000,000	25,000,000	18,874,232	18,874,232	75.5
11416	Ecotasa Sobre Importación Vehículos Usados	154,637,000	100,000,000	100,000,000	287,100,000	287,100,000	287.1
11417	Contribución Social del Sector Cooperativo	73,586,309	70,000,000	70,000,000	64,853,715	64,853,715	92.6
11418	Contribución social del sector social de la economía	6,647,807	15,000,000	15,000,000	9,538,357	9,538,357	63.6
115	IMPUESTO SOBRE LAS IMPORTACIONES	3,282,325,991	4,740,300,000	5,244,552,525	5,287,789,902	5,287,789,902	100.8
11501	Importación Terrestre	1,556,334,579	2,340,300,000	2,340,300,000	2,292,414,907	2,292,414,907	98.0
11502	Importación Marítima	1,621,030,315	2,200,000,000	2,704,252,525	2,808,895,810	2,808,895,810	103.9
11503	Importación Aérea y Postal	104,961,097	200,000,000	200,000,000	186,479,185	186,479,185	93.2
116	IMPUESTO A LOS BENEFICIOS EVENTUALES Y JUEGOS DE AZAR	9,024,212	18,700,000	18,700,000	10,915,490	10,915,490	58.4
11601	Sobre Premios de Urna de Lotería Nacional	580,038	3,000,000	3,000,000	818,238	818,238	27.3
11602	Sobre Premios de Máquinas Tragamonedas	1,803,614	7,300,000	7,300,000	629,800	629,800	8.6
11603	Sobre Premios de Lotería Electrónica	6,640,560	8,400,000	8,400,000	9,467,452	9,467,452	112.7
12	INGRESOS NO TRIBUTARIOS	2,997,826,914	3,545,104,008	3,920,410,082	3,682,727,422	3,682,727,422	93.9
121	TASAS	786,496,357	911,613,539	1,067,906,521	1,006,521,805	1,006,521,805	94.3
12102	Control Migratorio	1,732,606	5,342,032	5,342,032	2,441,110	2,441,110	45.7
12103	Inspección de Vehículos	-	900,000	900,000	-	-	-
12104	Vehículos con Placa Extranjera	859,770	3,000,000	3,000,000	1,877,110	1,877,110	62.6
12105	Servicio de Recuperación Marina	5,855,878	8,566,664	10,666,716	5,752,386	5,752,386	53.9
12107	Marchamos	59,633,359	60,000,000	60,000,000	71,476,627	71,476,627	119.1
12108	Servicios Consulares	52,559,103	73,553,442	99,207,595	108,351,261	108,351,261	109.2
12109	Papeles de Aduana	21,901,014	30,000,000	30,000,000	30,888,665	30,888,665	103.0
12114	Papel Notarial	30,292,350	34,216,000	53,531,584	51,032,000	51,032,000	95.3
12115	Servicio de Protección a Vuelos Nacionales	13,836,136	20,700,000	20,700,000	19,184,452	19,184,452	92.7
12116	Inspecciones Geológicas y de Embarque	20,863,140	8,000,000	15,762,716	36,575,943	36,575,943	232.0
12117	Monitoreos Ambientales	408,810	1,200,000	1,821,845	1,934,048	1,934,048	106.2
12118	Registros Ley de Propiedad	6,500	-	-	18,089	18,089	-
12120	Servicios de Auténticas y Traducciones	15,534,472	24,600,000	32,292,992	30,753,840	30,753,840	95.2
12121	Emisión de Constancias, Certificaciones y Otros	111,302,967	188,400,000	210,955,675	187,753,950	187,753,950	89.0
12123	Conservación del Ambiente y Seguridad (Zolitur)	20,569,876	32,452,541	32,452,541	3,974,703	3,974,703	12.2
12124	Tasa por Llamada del Exterior (US\$0.03)	234,375,413	231,682,860	231,682,860	174,686,855	174,686,855	75.4
12126	Actos Administrativos	25,256,706	25,000,000	34,005,792	34,064,255	34,064,255	100.2
12199	Tasas Varias	171,508,259	164,000,000	225,584,173	245,756,511	245,756,511	108.9
122	DERECHOS	555,632,687	896,374,685	993,285,054	1,095,271,940	1,095,271,940	110.3
12201	Libreta Pasaporte	221,646,790	426,753,086	426,753,086	560,101,019	560,101,019	131.2
12202	Tarjeta Identidad de Marinos	29,159,125	37,252,584	60,551,132	57,971,430	57,971,430	95.7
12203	Registro Marcas de Fabricas	17,903,820	18,200,000	18,200,000	8,010,000	8,010,000	44.0
12205	Registro de Prestamistas	1,779,950	1,000,000	1,000,000	1,969,634	1,969,634	197.0
12206	Incorporación de Empresas Mercantiles	-	200,000	200,000	-	-	-
12207	Marina Mercante Nacional	2,570,496	4,205,330	5,713,708	4,598,716	4,598,716	80.5
12208	Licencia de Conducir	116,181,617	198,000,000	198,000,000	172,853,369	172,853,369	87.3
12209	Otras Licencias	66,225,707	90,000,000	134,611,381	136,653,581	136,653,581	101.5
12210	Licencias Agentes Navieros	1,000	200,000	200,000	200	200	0.1
12211	Permisos y Renovaciones Migratorias	26,651,772	40,000,000	40,723,225	35,961,530	35,961,530	88.3
12213	Registro Nacional de Armas	15,594,352	15,500,000	15,500,000	24,800,112	24,800,112	160.0
12217	Emisión y Reposición de Placas y Calcomanías	3,494	-	-	73,300	73,300	-
12218	Registro Nacional de las Personas	57,881,540	64,063,685	90,803,342	92,173,794	92,173,794	101.5
12219	Registro Derechos de Autor y Conexos	3,400	-	-	1,100	1,100	-
12299	Derechos Varios	29,625	1,000,000	1,029,180	104,154	104,154	10.1
123	CANONES Y REGALIAS	864,079,100	669,700,000	671,137,539	605,295,904	605,295,904	90.2
12301	Concesiones y Frecuencias Radioeléctricas	658,732,794	642,100,000	642,100,000	577,176,385	577,176,385	89.9
12304	Canon por Aprovechamiento de Aguas	-	2,600,000	2,865,444	3,644,052	3,644,052	127.2
12305	Concesion Aeropuerto	184,709,957	-	-	1,565,333	1,565,333	-

12306	Canon Territorial	18,680,944	25,000,000	26,172,095	22,910,135	22,910,135	87.5
124	MULTAS	363,655,186	612,238,156	629,693,030	501,508,435	501,508,435	79.6
12401	Multas Arancelarias de Importacion	28,436,619	36,000,000	36,000,000	48,451,854	48,451,854	134.6
12404	Conmuta y Multas Judiciales	7,854,513	15,000,000	15,582,585	10,643,646	10,643,646	68.3
12405	Multa por Incumplimiento de Contratos	1,243,005	2,300,000	2,300,000	110,847	110,847	4.8
12406	Multas de Sanidad	-	-	-	5,278	5,278	-
12409	Multas de Transporte	19,819,653	13,400,000	13,400,000	16,387,924	16,387,924	122.3
12410	Multas de Trabajo	2,351,917	6,000,000	6,002,732	1,607,075	1,607,075	26.8
12412	Sanciones e Infracciones de Conatel	2,485,328	2,000,000	2,000,000	830,153	830,153	41.5
12413	Multas de Policia y Transito	111,501,090	225,000,000	225,000,000	125,594,262	125,594,262	55.8
12416	Multas por Infracciones a la Ley de Migración y Extranjeria	51,987,032	56,538,156	56,538,156	93,502,723	93,502,723	165.4
12417	Sanciones por Ley General de Minería	1,121,841	2,000,000	3,021,959	3,046,629	3,046,629	100.8
12418	Multas Recargos e Intereses AplicadosCodigo Tributario	38,995,897	55,000,000	55,000,000	59,718,748	59,718,748	108.6
12420	Sanciones por Precios de Transferencia	8,370,332	9,000,000	9,000,000	1,434,607	1,434,607	15.9
12499	Multas y Penas Varias	89,483,362	190,000,000	205,847,598	140,174,689	140,174,689	68.1
128	OTROS NO TRIBUTARIOS	427,963,583	455,177,628	558,387,938	474,129,338	474,129,338	84.9
12801	Ingresos por Subastas	8,008,366	10,000,000	18,454,828	19,225,521	19,225,521	104.2
12802	Reparos de Aduana	363,311	1,000,000	1,000,000	-	-	-
12804	Reparos Varios	11,363,755	19,000,000	20,677,644	22,174,498	22,174,498	107.2
12805	Dispensa de Edictos	-	100,000	100,000	6,801	6,801	6.8
12806	Devoluciones de Ejercicios Fiscales Anteriores por Pagos en Exceso	119,260,548	65,000,000	65,000,000	104,285,321	104,285,321	160.4
12807	Compensación por Pérdida de Activos Muebles	41,392	300,000	300,000	82,777	82,777	27.6
12809	Subastas Aduaneras	1,740,612	1,933,000	1,933,000	2,616,430	2,616,430	135.4
12899	Otros no Tributarios	287,185,599	357,844,628	450,922,466	325,737,989	325,737,989	72.2
15	VENTAS DE BIENES Y SERVICIOS DEL GOBIERNO GENERAL	427,469,609	587,199,297	813,898,692	631,924,367	631,924,367	77.6
151	VENTA DE BIENES	10,099,818	59,000,000	88,822,680	59,605,323	59,605,323	67.1
15101	Venta de Impresos	1,274,235	3,000,000	4,228,762	2,307,152	2,307,152	54.6
15102	Venta de Materiales y Productos Agropecuarios	373,736	1,000,000	1,254,508	408,550	408,550	32.6
15104	Venta de Articulos y Materiales Diversos	8,451,847	55,000,000	83,339,410	56,878,292	56,878,292	68.2
15199	Venta de Bienes Varios	-	-	-	11,329	11,329	-
152	VENTA DE SERVICIOS	417,369,791	528,199,297	725,076,012	572,319,045	572,319,045	78.9
15203	Otros Servicios en Puertos	361,583	500,000	597,457	675,692	675,692	113.1
15204	Impresiones	34,941,669	71,304,064	71,304,064	53,310,303	53,310,303	74.8
15205	Servicios de Vigilancia a Empresas del Sector Privado	24,964,568	31,000,000	31,000,000	51,030,712	51,030,712	164.6
15206	Ingresos de Centros Hospitalarios	77,295,529	83,697,833	115,608,734	56,247,151	56,247,151	48.7
15207	Ingresos de Centros Educativos	5,532,468	7,277,069	17,799,729	13,950,975	13,950,975	78.4
15217	Venta de Servicios Varios Cesco	96,879	2,300,000	2,376,349	201,522	201,522	8.5
15218	Transporte de Datos HONDUTEL	107,517,314	121,620,331	167,340,907	151,980,437	151,980,437	90.8
15299	Venta de Servicios Varios	166,659,781	210,500,000	319,048,772	244,922,252	244,922,252	76.8
17	RENTAS DE LA PROPIEDAD	434,748,439	2,023,547,375	3,243,202,593	3,382,878,595	3,382,878,595	104.3
171	INTERESES POR PRESTAMOS AL SECTOR PRIVADO	329,971	-	-	12,121,146	12,121,146	-
17101	Intereses por Préstamos al Sector Privado	329,971	-	-	12,121,146	12,121,146	-
172	INTERESES POR PRESTAMOS AL SECTOR PUBLICO	421,198,818	2,011,747,635	2,011,747,635	2,143,528,695	2,143,528,695	107
17205	Intereses por Préstamos a Instituciones Públicas Financieras	12,230,884	21,434,937	21,434,937	33,288,411	33,288,411	155.3
17206	Intereses por Préstamos a Empresas Públicas no Financieras	406,680,750	1,990,312,698	1,990,312,698	2,108,591,013	2,108,591,013	105.9
17207	Comisiones y otros ingresos por préstamos	2,287,183	-	-	1,649,270	1,649,270	-
173	INTERESES POR DEPOSITOS	-	100,000	100,000	-	-	-
17301	Intereses por Depositos Internos	-	100,000	100,000	-	-	-
174	INTERESES POR TITULOS Y VALORES	1,830	299,740	299,740	-	-	-
17403	Comisión por títulos y valores	1,830	299,740	299,740	-	-	-
175	BENEFICIOS POR INVERSIONES EMPRESARIALES	-	200,000	1,000,200,000	1,000,000,000	1,000,000,000	100.0
17501	Dividendos de Acciones	-	200,000	1,000,200,000	1,000,000,000	1,000,000,000	100.0
176	ALQUILERES	13,217,821	11,200,000	20,855,218	17,228,754	17,228,754	82.6
17601	Alquiler de Tierra y Terrenos	13,100,899	9,600,000	19,242,700	17,136,252	17,136,252	89.1

17603	Alquiler de Edificios, Locales e Instalaciones	116,922	1,200,000	1,212,518	92,271	92,271	7.6
17604	Alquiler de Equipos	-	100,000	100,000	-	-	-
17605	Otros Alquileres	-	300,000	300,000	231	231	0.1
179	OTRAS RENTAS DE LA PROPIEDAD	-	-	210,000,000	210,000,000	210,000,000	100
17902	Intereses y otros ingresos por fideicomisos	-	-	210,000,000	210,000,000	210,000,000	100.0
18	TRANSFERENCIAS Y DONACIONES CORRIENTES A INSTITUCIONES DEL SECTOR PUBLICO	256,912,208	60,000,000	305,541,277	222,084,732	222,084,732	72.7
182	TRANSFERENCIAS Y DONACIONES CORRIENTES DEL SECTOR EXTERNO	79,912,208	-	244,440,832	160,984,287	160,984,287	65.9
18204	Donaciones Corrientes de Organismos Internacionales	40,305,114	-	66,199,661	64,388,979	64,388,979	97.3
18205	Donaciones Corrientes de Gobiernos Extranjeros	35,122,160	-	175,143,527	88,206,733	88,206,733	50.4
18207	Donaciones Corrientes de Alivio de Deuda- Club de París (Gobiernos Extranjeros)	-	-	3,097,644	-	-	-
18211	Donaciones Corrientes Varias del Sector Externo	4,484,933	-	-	8,388,575	8,388,575	-
183	TRANSFERENCIAS Y DONACIONES CORRIENTES DEL SECTOR PRIVADO	-	-	-	602,724	602,724	-
18304	Donaciones Corrientes de Instituciones sin Fines de Lucro	-	-	-	602,724	602,724	-
184	TRANSFERENCIAS Y DONACIONES CORRIENTES DE EMPRESAS	150,000,000	60,000,000	61,100,445	60,497,721	60,497,721	99.0
18402	Transferencias Corrientes de Empresas Publicas	150,000,000	60,000,000	60,000,000	60,000,000	60,000,000	100.0
18403	Donaciones Corrientes de Empresas Privadas	-	-	1,100,445	497,721	497,721	45.2
2	INGRESOS DE CAPITAL	5,046,084,760	3,302,821,129	4,223,891,706	3,677,440,018	3,677,440,018	87.1
22	TRANSFERENCIAS Y DONACIONES DE CAPITAL	5,046,084,760	3,302,821,129	4,223,891,706	3,677,440,018	3,677,440,018	87.1
222	TRANSFERENCIAS Y DONACIONES DE CAPITAL DEL SECTOR EXTERNO	4,096,084,737	3,302,821,129	4,223,891,706	3,677,440,018	3,677,440,018	87.1
22201	Transferencias de Capital de Organismos Internacionales	181,331,853	-	-	126,123,669	126,123,669	-
22204	Donaciones de Capital de Organismos Internacionales	1,230,185,314	723,840,708	1,440,936,401	1,093,390,072	1,093,390,072	75.9
22207	Donaciones de Capital de Alivio de Deuda- Club de París (Gobiernos Extranjeros)	340,155,335	320,294,729	403,394,729	300,655,567	300,655,567	74.5
22208	Donaciones de Capital de Alivio de Deuda- HIPC (Organismos Internacionales)	16,825,645	-	-	15,721,101	15,721,101	-
22209	Donaciones de Capital de Alivio de Deuda-MDRI (Organismos Internacionales)	2,238,633,655	2,258,685,692	2,368,022,074	2,141,200,349	2,141,200,349	90.4
22210	Donaciones de Apoyo Presupuestario, Organismos Internacionales	-	-	11,504,320	349,260	349,260	3.0
3	FUENTES DE FINANCIAMIENTO	80,035,496,232	56,528,888,313	68,451,308,972	59,179,136,768	59,179,136,768	86.5
23	ACTIVOS FINANCIEROS	20,390,553	24,978,300	1,784,306,999	2,102,327,842	2,102,327,842	117.8
	VENTA DE ACCIONES Y PARTICIPACIONES DE CAPITAL	-	-	120,000,000	150,000,000	150,000,000	125.0
23201	Venta de Acciones y Participación de Capital de Empresas Privadas	-	-	120,000,000	150,000,000	150,000,000	125.0
234	RECUPERACION DE PRESTAMOS DE LARGO PLAZO	20,390,553	24,978,300	24,978,300	42,231,196	42,231,196	169.1
23401	Recuperación de Préstamos de Largo Plazo al Sector Privado	257,410	-	-	772,230	772,230	-
23403	Recuperación de Préstamos de Largo Plazo a Instituciones Descentralizadas	-	-	-	-	-	-
23405	Recuperación de Préstamos de Largo Plazo a Instituciones Públicas Financieras	20,133,143	24,978,300	24,978,300	41,458,966	41,458,966	166.0
23406	Recuperación de Préstamos de Largo Empresas Públicas no Financieras	-	-	-	-	-	-
23407	Recuperación de Préstamos de Largo Plazo a Gobiernos Locales	-	-	-	-	-	-
235	Fideicomiso	-	-	1,564,328,699	1,835,096,646	1,835,096,646	117.3
23501	Recuperación de Fideicomiso	-	-	-	-	-	-
23502	Fondos de fideicomisos de años anteriores	-	-	1,564,328,699	1,835,096,646	1,835,096,646	117.3
239	DISMINUCIÓN DE OTROS ACTIVOS FINANCIEROS	-	-	75,000,000	75,000,000	75,000,000	100
23901	Disminución de disponibilidades de años anteriores	-	-	75,000,000	75,000,000	75,000,000	100.0
31	TÍTULOS DE DEUDA	29,523,855,345	22,733,800,000	42,231,905,000	42,487,962,986	42,487,962,986	100.6
312	COLOCACION DE TITULOS Y VALORES A LARGO PLAZO	29,523,855,345	22,733,800,000	42,231,905,000	42,487,962,986	42,487,962,986	100.6
31201	Colocación de Títulos y Valores de la Deuda Interna a Largo Plazo	29,523,855,345	22,733,800,000	42,231,905,000	42,487,962,986	42,487,962,986	100.6

32	PRÉSTAMOS	50,491,250,335	33,770,110,013	24,435,096,973	14,588,845,941	14,588,845,941	59.7
322	OBTENCION DE PRESTAMOS A LARGO PLAZO	17,168,466,176	8,542,080,013	15,679,983,386	14,588,276,427	14,588,276,427	93.0
32206	Obtención de Préstamos de Instituciones Públicas Financieras a Largo Plazo	11,193,061,952	-	4,855,743,236	5,152,349,767	5,152,349,767	106.1
32208	Obtención de Préstamos del Sector Externo a Largo Plazo	5,975,404,225	8,542,080,013	10,824,240,150	9,435,926,660	9,435,926,660	87.2
323	OBTENCIÓN DE PRESTAMOS SECTORIALES A LARGO PLAZO	33,322,784,159	25,228,030,000	8,755,113,587	569,514	569,514	0.0
32308	Obtención de Préstamos Sectoriales del Sector Externo a Largo Plazo	33,322,784,159	25,228,030,000	8,755,113,587	569,514	569,514	0.0
Total Ingresos		173,124,684,540	162,435,689,753	195,399,002,793	185,826,058,240	185,826,058,240	95.1

Fuente: SIAFI

Anexo 5. Egresos Totales de la AC por Clasificación Económica (Fondos Totales) del Ejercicio Fiscal 2021.

Código	Descripción	2020			2021			% de Ejecución
		Devengado	Aprobado	Vigente	Compromiso	Devengado	Pagado	
	TOTAL GENERAL	181,939,467,738	162,435,689,753	195,399,002,793	177,583,751,060	177,583,751,060	164,998,245,267	90.9
21	Gasto Corriente	109,795,906,579	117,266,781,888	136,979,268,825	127,758,951,667	127,758,951,667	119,303,675,471	93.3
211	Remuneraciones a los empleados	52,193,964,546	56,344,187,585	58,555,007,062	58,350,425,916	58,350,425,916	52,828,309,606	99.7
	Personal permanente	45,720,171,662	48,716,033,031	49,915,796,586	49,851,111,083	49,851,111,083	44,803,932,680	99.9
	Personal no permanente	5,617,301,605	6,836,402,966	7,016,753,049	6,905,712,675	6,905,712,675	6,901,859,510	98.4
	Asignaciones familiares	85,900	85,900	85,900	85,900	85,900	85,900	100.0
	Retribuciones extraordinarias	293,419,498	311,316,793	395,279,100	386,437,055	386,437,055	385,060,186	97.8
	Asistencia social al personal	3,103,219	4,816,146	8,304,195	8,029,096	8,029,096	7,752,505	96.7
	Beneficios y Compensaciones	559,882,662	475,532,749	1,218,788,232	1,199,050,108	1,199,050,108	729,618,826	98.4
212	Uso de bienes y servicios	11,275,095,862	13,473,358,647	17,230,770,810	15,793,113,959	15,793,113,959	14,349,759,975	91.7
	Servicios básicos	1,027,333,352	987,433,092	989,491,151	977,966,196	977,966,196	918,933,991	98.8
	Alquileres y derechos sobre bienes intangibles	442,335,287	458,707,923	740,844,307	730,304,239	730,304,239	690,903,191	98.6
	Mantenimiento, reparaciones y limpieza	389,621,588	806,515,074	1,218,050,568	1,119,158,325	1,119,158,325	1,060,696,111	91.9
	Servicios profesionales	3,106,417,227	3,344,907,017	3,871,892,559	3,653,221,096	3,653,221,096	3,589,965,721	94.4
	Servicios comerciales y financieros	627,759,570	1,107,416,287	1,537,360,068	1,479,121,243	1,479,121,243	1,211,088,461	96.2
	Pasajes y viáticos	150,254,898	364,008,023	379,396,292	338,961,643	338,961,643	322,823,327	89.3
	Impuestos, derechos, tasas y gastos judiciales	822,126,697	461,876,064	890,242,175	886,895,692	886,895,692	827,442,336	99.6
	Otros servicios no personales	152,043,621	194,854,378	312,878,195	298,858,653	298,858,653	272,056,260	95.5
	Alimentos, productos agropecuarios y forestales	1,295,928,969	1,726,419,037	1,429,018,513	1,416,548,365	1,416,548,365	1,201,888,138	99.1
	Textiles y vestuario	150,132,627	188,176,413	263,271,776	254,340,501	254,340,501	172,957,355	96.6
	Productos de papel, cartón e impresos	79,877,674	146,425,550	121,348,893	107,524,222	107,524,222	92,485,683	88.6
	Cueros pieles y sus productos	55,150,170	72,237,589	66,797,764	65,537,734	65,537,734	58,830,448	98.1
	Productos químicos, farmacéuticos, combustibles y lubricantes	2,046,889,570	2,347,614,856	4,234,579,672	3,356,239,302	3,356,239,302	2,951,164,726	79.3
	Productos metálicos	33,478,345	61,917,024	42,603,470	41,068,624	41,068,624	37,529,831	96.4
	Productos minerales no metálicos	9,290,966	11,838,561	8,754,095	8,026,950	8,026,950	7,699,515	91.7
	Material de defensa y seguridad	19,569,178	16,738,105	12,941,690	11,366,242	11,366,242	10,867,207	87.8
	Otros materiales y suministros	866,886,123	1,176,273,654	1,111,299,622	1,047,974,931	1,047,974,931	922,427,674	94.3
213	Intereses	20,369,157,714	23,821,472,389	24,592,907,775	21,333,062,688	21,333,062,688	21,332,171,461	86.7
	Intereses y comisiones por deuda interna a largo plazo	13,131,414,447	15,690,671,295	15,603,498,828	14,984,975,842	14,984,975,842	14,984,975,842	96.0
	Intereses y comisiones por deuda externa a largo plazo	7,237,743,267	8,130,801,094	8,989,408,947	6,348,086,846	6,348,086,846	6,347,195,618	70.6
214	Transferencias y donaciones corrientes	18,090,361,473	16,711,041,598	24,954,067,724	23,373,852,184	23,373,852,184	22,104,937,508	93.7
	Transferencia corriente al sector privado	5,874,245,063	3,861,009,552	12,189,624,207	10,820,706,698	10,820,706,698	10,372,922,968	88.8
	Transferencias corrientes al sector público	11,003,264,937	9,690,891,894	11,471,888,451	11,408,425,131	11,408,425,131	10,592,094,277	99.4
	Transferencias corrientes al sector externo	168,830,612	189,628,493	559,332,917	555,268,134	555,268,134	550,468,042	99.3
	Fideicomisos	1,044,020,861	2,969,511,659	733,222,149	589,452,222	589,452,222	589,452,222	80.4
219	Otros gastos corrientes	7,867,326,984	6,916,721,669	11,646,515,454	8,908,496,920	8,908,496,920	8,688,496,920	76.5
	Asignaciones globales para erogaciones corrientes	7,867,326,984	6,916,721,669	11,646,515,454	8,908,496,920	8,908,496,920	8,688,496,920	76.5
22	Gasto de Capital	22,554,380,451	26,342,583,351	35,599,469,240	30,263,944,500	30,263,944,500	26,502,837,239	85.0
221	Inversión en formación bruta de capital fijo	7,012,065,056	8,396,821,569	14,692,167,518	12,232,035,719	12,232,035,719	10,487,265,310	83.3
	Servicios y suministros utilizados en proyectos de inversión real	1,333,967,246	1,024,827,828	1,710,603,161	1,533,997,919	1,533,997,919	1,532,208,990	89.7
	Bienes Preexistentes	136,598,396	14,399,532	163,410,067	72,217,229	72,217,229	59,552,229	44.2
	Maquinaria y equipo	956,048,145	813,553,956	2,308,255,630	1,898,731,551	1,898,731,551	1,672,777,930	82.3
	Libros, revistas y otros elementos coleccionables	435,400	1,144,850	1,737,700	1,727,700	1,727,700	1,727,700	99.4
	Semovientes	-	-	80,000	80,000	80,000	80,000	100.0
	Activos intangibles	537,583,900	695,453,115	654,080,569	514,485,940	514,485,940	389,760,979	78.7
	Equipo militar y de seguridad	144,745,552	110,314,286	101,850,035	101,766,358	101,766,358	101,766,358	99.9
	Construcciones	3,902,686,411	5,737,128,002	9,752,150,356	8,109,029,022	8,109,029,022	6,729,391,124	83.2
222	Transferencias y donaciones de capital	13,934,567,681	16,324,234,992	18,351,713,828	15,904,043,529	15,904,043,529	13,887,804,465	86.7
	Transferencias de capital al sector privado	1,392,271,549	771,918,441	3,721,219,049	3,359,837,943	3,359,837,943	3,182,759,252	90.3
	Transferencias de capital al sector público	6,627,273,368	8,020,346,502	10,212,746,539	9,081,850,980	9,081,850,980	7,279,586,262	88.9
*	Fideicomisos	5,915,022,764	7,531,970,049	4,417,748,240	3,462,354,606	3,462,354,606	3,425,458,952	78.4
229	Otros gastos de capital	1,607,747,714	1,621,526,790	2,555,587,894	2,127,865,251	2,127,865,251	2,127,767,465	83.3
	Asignaciones globales para erogaciones de capital	1,607,747,714	1,621,526,790	2,555,587,894	2,127,865,251	2,127,865,251	2,127,767,465	83.3
23	Aplicaciones Financieras	49,589,180,708	18,826,324,514	22,820,264,728	19,560,854,893	19,560,854,893	19,191,732,557	85.7
231	Inversión financiera	17,351,178,327	2,695,300,000	2,562,097,047	1,014,602,920	1,014,602,920	645,480,584	39.6
	Préstamos a corto plazo	80,000,000	-	686,317,556	283,164,000	283,164,000	283,164,000	41.3
	Préstamos a largo plazo	17,121,178,327	2,695,300,000	1,625,779,491	481,438,920	481,438,920	362,316,584	29.6
	Fideicomisos	-	-	250,000,000	250,000,000	250,000,000	-	100.0
	Participación de capital y compra de acciones	150,000,000	-	-	-	-	-	-
232	Amortización de la deuda	32,238,002,382	16,131,024,514	20,258,167,681	18,546,251,974	18,546,251,974	18,546,251,974	91.5
	Servicio de la deuda pública interna a largo plazo	12,390,830,215	7,596,342,468	11,236,962,912	10,333,244,108	10,333,244,108	10,333,244,108	92.0
	Servicio de la deuda pública externa a largo plazo	19,847,172,167	8,534,682,046	9,021,204,769	8,213,007,866	8,213,007,866	8,213,007,866	91.0

Fuente: SIAFI

Anexo 6. Egresos Totales de la AC por Clasificación Económica (Fondos Nacionales) del Ejercicio Fiscal 2021.

Código	Descripción de la Institución	2020	2021				% de Ejecución
		Devengado	Aprobado	Vigente	Compromiso	Devengado	
	TOTAL GENERAL	141,428,005,464	125,362,758,611	171,351,316,518	164,648,780,555	164,648,780,555	96.1
21	Gasto Corriente	99,881,070,604	100,771,674,878	125,540,275,765	120,715,095,820	120,715,095,820	96.2
211	Remuneraciones a los empleados	49,848,610,926	54,073,107,107	56,256,935,841	56,090,844,597	56,090,844,597	99.7
	Personal permanente	44,132,250,518	47,061,851,306	48,247,923,419	48,207,646,432	48,207,646,432	99.9
	Personal no permanente	4,859,886,046	6,219,504,213	6,404,265,884	6,306,557,207	6,306,557,207	98.5
	Asignaciones familiares	85,900	85,900	85,900	85,900	85,900	100.0
	Retribuciones extraordinarias	293,419,498	311,316,793	381,196,923	372,364,992	372,364,992	97.7
	Asistencia social al personal	3,103,219	4,816,146	8,304,195	8,029,096	8,029,096	96.7
	Beneficios y Compensaciones	559,865,746	475,532,749	1,215,159,520	1,196,160,971	1,196,160,971	98.4
212	Uso de bienes y servicios	10,040,918,464	9,816,220,533	14,453,430,241	13,264,930,596	13,264,930,596	91.8
	Servicios básicos	1,025,277,905	982,509,495	984,992,679	975,022,411	975,022,411	99.0
	Alquileres y derechos sobre bienes intangibles	432,877,143	448,980,818	638,848,252	630,774,058	630,774,058	98.7
	Mantenimiento, reparaciones y limpieza	326,705,377	631,896,883	1,147,751,727	1,055,066,252	1,055,066,252	91.9
	Servicios profesionales	2,033,842,115	633,880,091	2,609,094,179	2,548,113,219	2,548,113,219	97.7
	Servicios comerciales y financieros	610,576,385	1,002,421,807	1,472,073,183	1,442,772,560	1,442,772,560	98.0
	Pasajes y viáticos	142,940,161	289,095,285	274,970,051	249,965,379	249,965,379	90.9
	Impuestos, derechos, tasas y gastos judiciales	821,780,420	460,895,530	875,822,207	872,840,091	872,840,091	99.7
	Otros servicios no personales	148,777,234	183,870,366	302,848,533	292,188,236	292,188,236	96.5
	Alimentos, productos agropecuarios y forestales	1,267,421,600	1,716,187,725	1,396,348,103	1,386,930,520	1,386,930,520	99.3
	Textiles y vestuario	149,304,424	184,536,821	246,430,377	240,849,505	240,849,505	97.7
	Productos de papel, cartón e impresos	78,314,622	117,271,004	114,868,639	104,685,792	104,685,792	91.1
	Cueros pieles y sus productos	55,058,015	71,342,329	65,802,483	64,700,420	64,700,420	98.3
	Productos químicos, farmaceuticos, combustibles y lubricantes	2,036,435,779	1,881,561,509	3,223,415,455	2,358,770,337	2,358,770,337	73.2
	Productos metalicos	32,397,830	61,901,524	41,297,218	40,298,006	40,298,006	97.6
	Productos minerales no metalicos	8,930,654	11,589,757	8,754,095	8,026,950	8,026,950	91.7
	Material de defensa y seguridad	19,569,178	16,738,105	12,941,690	11,366,242	11,366,242	87.8
	Otros materiales y suministros	850,709,623	1,121,541,484	1,037,171,370	982,560,620	982,560,620	94.7
213	Intereses	18,095,563,124	17,882,396,876	21,391,067,394	21,325,630,524	21,325,630,524	99.7
	Intereses y comisiones por deuda interna a largo plazo	13,131,414,447	11,065,937,512	15,004,072,628	14,984,975,842	14,984,975,842	99.9
	Intereses y comisiones por deuda externa a largo plazo	4,964,148,677	6,816,459,364	6,386,994,766	6,340,654,682	6,340,654,682	99.3
214	Transferencias y donaciones corrientes	14,611,735,213	12,084,432,610	21,793,530,752	21,125,193,182	21,125,193,182	96.9
	Transferencia corriente al sector privado	4,663,455,525	3,016,788,291	10,111,395,550	9,613,681,415	9,613,681,415	95.1
	Transferencias corrientes al sector público	8,813,138,402	6,989,897,176	10,501,331,642	10,477,336,833	10,477,336,833	99.8
	Transferencias corrientes al sector externo	161,076,866	189,628,493	447,581,411	444,722,713	444,722,713	99.4
	Fideicomisos	974,064,419	1,888,118,650	733,222,149	589,452,222	589,452,222	80.4
219	Otros gastos corrientes	7,284,242,877	6,915,517,752	11,645,311,537	8,908,496,920	8,908,496,920	76.5
	Asignaciones globales para erogaciones corrientes	7,284,242,877	6,915,517,752	11,645,311,537	8,908,496,920	8,908,496,920	76.5
22	Gasto de Capital	16,860,536,326	15,163,193,229	26,712,848,530	24,904,268,762	24,904,268,762	93.2
221	Inversión en formación bruta de capital fijo	2,832,734,951	2,519,819,198	8,491,462,066	8,214,735,621	8,214,735,621	96.7
	Servicios y suministros utilizados en proyectos de inversión real	21,132,075	35,833,121	17,488,737	16,056,512	16,056,512	91.8
	Bienes Preexistentes	126,675,237	12,399,532	140,064,940	57,254,908	57,254,908	40.9
	Maquinaria y equipo	468,415,521	535,643,644	1,260,542,315	1,199,375,787	1,199,375,787	95.1
	Libros, revistas y otros elementos coleccionables	435,400	1,144,850	1,737,700	1,727,700	1,727,700	99.4
	Semovientes	-	-	80,000	80,000	80,000	-
	Activos intangibles	510,586,697	351,239,344	507,129,690	455,318,079	455,318,079	89.8
	Equipo militar y de seguridad	144,745,552	110,314,286	101,816,124	101,732,448	101,732,448	99.9
	Construcciones	1,560,744,470	1,473,244,421	6,462,602,560	6,383,190,187	6,383,190,187	98.8
222	Transferencias y donaciones de capital	12,537,669,339	11,021,847,241	15,665,798,570	14,561,667,889	14,561,667,889	93.0
	Transferencias de capital al sector privado	474,818,193	110,350,400	2,900,776,524	2,748,284,796	2,748,284,796	94.7
	Transferencias de capital al sector público	6,147,828,382	3,813,506,431	8,451,409,282	8,451,258,951	8,451,258,951	100.0
*	Fideicomisos	5,915,022,764	7,097,990,410	4,313,612,764	3,362,124,142	3,362,124,142	77.9
229	Otros gastos de capital	1,490,132,035	1,621,526,790	2,555,587,894	2,127,865,251	2,127,865,251	83.3
	Asignaciones globales para erogaciones de capital	1,490,132,035	1,621,526,790	2,555,587,894	2,127,865,251	2,127,865,251	83.3
23	Aplicaciones Financieras	24,686,398,534	9,427,890,504	19,098,192,223	19,029,415,974	19,029,415,974	99.6
231	Inversión financiera	80,000,000	-	529,400,000	483,164,000	483,164,000	91.3
	Préstamos a corto plazo	80,000,000	-	279,400,000	233,164,000	233,164,000	83.5
	Préstamos a largo plazo	-	-	-	-	-	-
	Fideicomisos	-	-	250,000,000	250,000,000	250,000,000	-
	Participación de capital y compra de acciones	-	-	-	-	-	-
232	Amortización de la deuda	24,606,398,534	9,427,890,504	18,568,792,223	18,546,251,974	18,546,251,974	99.9
	Servicio de la deuda pública interna a largo plazo	12,390,830,215	893,208,458	10,337,744,109	10,333,244,108	10,333,244,108	100.0
	Servicio de la deuda pública externa a largo plazo	12,215,568,319	8,534,682,046	8,231,048,114	8,213,007,866	8,213,007,866	99.8

*Para el 2018 se ha clasificado el objeto 69110-Fondo de Protección y Seguridad Poblacional en su totalidad en gastos de capital, ya que no se cuenta con la información necesaria para determinar la proporción de gasto corriente.

Fuente: SIAFI

Anexo 7. Egresos Totales de la AC por Clasificación Económica (Fondos Externos) del Ejercicio Fiscal 2021.

Código	Descripción de la Institución	2020	2021					% de Ejecución
		Devengado	Aprobado	Vigente	Compromiso	Devengado	Pagado	
	TOTAL GENERAL	40,511,462,274	37,072,931,142	24,047,686,275	12,934,970,505	12,934,970,505	12,627,188,597	53.8
21	Gasto Corriente	9,914,835,975	16,495,107,010	11,438,993,060	7,043,855,848	7,043,855,848	6,905,983,374	61.6
211	Remuneraciones a los empleados	2,345,353,620	2,271,080,478	2,298,071,221	2,259,581,319	2,259,581,319	2,127,227,748	98.3
	Personal permanente	1,587,921,144	1,654,181,725	1,667,873,167	1,643,464,651	1,643,464,651	1,511,260,997	98.5
	Personal no permanente	757,415,559	616,898,753	612,487,165	599,155,468	599,155,468	599,015,718	97.8
	Asignaciones familiares	-	-	-	-	-	-	-
	Retribuciones extraordinarias	-	-	14,082,177	14,072,062	14,072,062	14,072,062	99.9
	Asistencia social al personal	-	-	-	-	-	-	-
	Beneficios y Compensaciones	16,917	-	3,628,712	2,889,137	2,889,137	2,878,971	79.6
212	Uso de bienes y servicios	1,234,177,398	3,657,138,114	2,777,340,569	2,528,183,363	2,528,183,363	2,522,769,039	91.0
	Servicios básicos	2,055,447	4,923,597	4,498,472	2,943,785	2,943,785	2,943,785	65.4
	Alquileres y derechos sobre bienes intangibles	9,458,144	9,727,105	101,996,055	99,530,182	99,530,182	99,030,583	97.6
	Mantenimiento, reparaciones y limpieza	62,916,211	174,618,191	70,298,841	64,092,074	64,092,074	64,030,284	91.2
	Servicios profesionales	1,072,575,112	2,711,026,926	1,262,798,380	1,105,107,877	1,105,107,877	1,100,993,662	87.5
	Servicios comerciales y financieros	17,183,186	104,994,480	65,286,885	36,348,683	36,348,683	36,321,321	55.7
	Pasajes y viáticos	7,314,737	74,912,738	104,426,241	88,996,264	88,996,264	88,993,717	85.2
	Impuestos, derechos, tasas y gastos judiciales	346,276	980,534	14,419,968	14,055,601	14,055,601	13,983,701	97.5
	Otros servicios no personales	3,266,386	10,984,012	10,029,662	6,670,416	6,670,416	6,576,516	66.5
	Alimentos, productos agropecuarios y forestales	28,507,369	10,231,312	32,670,410	29,617,845	29,617,845	29,612,545	90.7
	Textiles y vestuario	828,203	3,639,592	16,841,399	13,490,996	13,490,996	13,490,996	80.1
	Productos de papel, cartón e impresos	1,563,052	29,154,546	6,480,254	2,838,430	2,838,430	2,838,430	43.8
	Cueros pieles y sus productos	92,155	895,260	995,281	837,314	837,314	760,793	84.1
	Productos químicos, farmacéuticos, combustibles y lubricantes	10,453,791	466,053,347	1,011,164,217	997,468,965	997,468,965	997,296,331	98.6
	Productos metálicos	1,080,515	15,500	1,306,252	770,618	770,618	770,618	59.0
	Productos minerales no metálicos	360,313	248,804	-	-	-	-	-
	Material de defensa y seguridad	-	-	-	-	-	-	-
	Otros materiales y suministros	16,176,500	54,732,170	74,128,252	65,414,311	65,414,311	65,125,755	88.2
213	Intereses	2,273,594,590	5,939,075,513	3,201,840,381	7,432,164	7,432,164	7,432,164	0.2
	Intereses y comisiones por deuda interna a largo plazo	-	4,624,733,783	599,426,200	-	-	-	-
	Intereses y comisiones por deuda externa a largo plazo	2,273,594,590	1,314,341,730	2,602,414,181	7,432,164	7,432,164	7,432,164	0.3
214	Transferencias y donaciones corrientes	3,478,626,260	4,626,608,988	3,160,536,972	2,248,659,002	2,248,659,002	2,248,554,422	71.1
	Transferencia corriente al sector privado	1,210,789,538	844,221,261	2,078,228,657	1,207,025,283	1,207,025,283	1,207,004,583	58.1
	Transferencias corrientes al sector público	2,190,126,535	2,700,994,718	970,556,809	931,088,298	931,088,298	931,004,418	95.9
	Transferencias corrientes al sector externo	7,753,746	-	111,751,506	110,545,421	110,545,421	110,545,421	98.9
	Fideicomisos	69,956,441	1,081,393,009	-	-	-	-	-
219	Otros gastos corrientes	583,084,107	1,203,917	1,203,917	-	-	-	-
	Asignaciones globales para erogaciones corrientes	583,084,107	1,203,917	1,203,917	-	-	-	-
22	Gasto de Capital	5,693,844,126	11,179,390,122	8,886,620,710	5,359,675,738	5,359,675,738	5,308,888,640	60.3
221	Inversión en formación bruta de capital fijo	4,179,330,104	5,877,002,371	6,200,705,452	4,017,300,098	4,017,300,098	3,968,076,884	64.8
	Servicios y suministros utilizados en proyectos de inversión real	1,312,835,172	988,994,707	1,693,114,424	1,517,941,407	1,517,941,407	1,516,417,752	89.7
	Bienes Preexistentes	9,923,158	2,000,000	23,345,127	14,962,321	14,962,321	14,962,321	64.1
	Maquinaria y equipo	487,632,624	277,910,312	1,047,713,315	699,355,764	699,355,764	692,836,381	66.8
	Libros, revistas y otros elementos coleccionables	-	-	-	-	-	-	-
	Semovientes	-	-	-	-	-	-	-
	Activos intangibles	26,997,202	344,213,771	146,950,879	59,167,861	59,167,861	48,910,515	40.3
	Equipo militar y de seguridad	-	-	33,911	33,910	33,910	33,910	100.0
	Construcciones	2,341,941,948	4,263,883,581	3,289,547,796	1,725,838,835	1,725,838,835	1,694,916,004	52.5
222	Transferencias y donaciones de capital	1,396,898,342	5,302,387,751	2,685,915,258	1,342,375,640	1,342,375,640	1,340,811,756	50.0
	Transferencias de capital al sector privado	917,453,356	661,568,041	820,442,525	611,553,147	611,553,147	609,989,263	74.5
	Transferencias de capital al sector público	479,444,986	4,206,840,071	1,761,337,257	630,592,029	630,592,029	630,592,029	35.8
*	Fideicomisos	-	433,979,639	104,135,476	100,230,464	100,230,464	100,230,464	96.3
229	Otros gastos de capital	117,615,679	-	-	-	-	-	-
	Asignaciones globales para erogaciones de capital	117,615,679	-	-	-	-	-	-

23	Aplicaciones Financieras	24,902,782,174	9,398,434,010	3,722,072,505	531,438,920	531,438,920	412,316,584	14.3
231	Inversión financiera	17,271,178,327	2,695,300,000	2,032,697,047	531,438,920	531,438,920	412,316,584	26.1
	Préstamos a corto plazo	-	-	406,917,556	50,000,000	50,000,000	50,000,000	12.3
	Préstamos a largo plazo	17,121,178,327	2,695,300,000	1,625,779,491	481,438,920	481,438,920	362,316,584	29.6
	Fideicomisos	-	-	-	-	-	-	-
	Participación de capital y compra de acciones	150,000,000	-	-	-	-	-	-
232	Amortización de la deuda	7,631,603,848	6,703,134,010	1,689,375,458	-	-	-	-
	Servicio de la deuda pública interna a largo plazo	-	6,703,134,010	899,218,803	-	-	-	-
	Servicio de la deuda pública externa a largo plazo	7,631,603,848	-	790,156,655	-	-	-	-

*Para el 2018 se ha clasificado el objeto 69110-Fondo de Protección y Seguridad Poblacional en su totalidad en gastos de capital, ya que no se cuenta con la información necesaria para determinar la proporción de gasto corriente.

Fuente: SIAFI

Anexo 8. Egresos Totales de la AC por Institución con respecto a los Fondos Totales del Ejercicio Fiscal 2021.

Código	Descripción de la Institución	2020	2021					% de Ejecución
		Devengado	Aprobado	Vigente	Compromiso	Devengado	Pagado	
1	Congreso Nacional	1,168,000,000	1,208,000,000	1,354,500,000	1,354,500,000	1,354,500,000	1,354,500,000	100.0
2	Tribunal Superior de Cuentas	557,945,212	460,620,906	560,405,917	546,408,008	546,408,008	546,408,008	97.5
3	Comisionado Nacional de Derechos Humanos	77,748,731	83,469,126	82,945,516	82,945,496	82,945,496	80,517,147	100.0
4	Consejo Nacional Electoral	475,851,087	1,504,453,131	2,476,415,124	2,476,087,603	2,476,087,603	1,945,093,912	100.0
5	Tribunal de Justicia Electoral	29,408,568	95,263,380	94,893,224	94,893,221	94,893,221	94,893,221	100.0
10	Poder Judicial	2,532,681,781	2,724,882,804	2,767,145,799	2,767,145,799	2,767,145,799	2,767,145,799	100.0
20	Presidencia de la República	2,440,561,070	981,327,779	3,411,165,136	3,411,165,136	3,411,165,136	3,191,165,136	100.0
21	Programa de Asignación Familiar	-	-	-	-	-	-	-
22	Fondo Hondureño de Inversión Social	674,475,252	1,790,135,080	1,619,675,090	985,973,224	985,973,224	959,864,952	60.9
24	Instituto de la Propiedad	-	-	-	-	-	-	-
25	Programa Nac. de Prevención Rehabilitación y Reinserción Soc	6,440,229	7,530,169	22,530,169	20,475,491	20,475,491	20,359,089	90.9
26	Instituto Nacional de la Juventud	13,351,635	14,152,597	14,152,597	13,838,787	13,838,787	13,772,022	97.8
28	Instituto Nacional de Conservación y Desarrollo Forestal	354,996,948	431,872,577	421,022,016	394,794,407	394,794,407	379,994,242	93.8
29	Comisión para la Promoción de la Alianza Público-Privada	25,133,983	-	-	-	-	-	-
30	Secretaría de la Presidencia	803,899,975	765,019,174	2,276,363,857	2,276,230,399	2,276,230,399	2,234,082,130	100.0
31	Inversión Estratégica de Honduras (INVEST-HONDURAS)	5,514,052,103	4,596,302,320	5,642,224,867	4,558,116,177	4,558,116,177	4,553,860,091	80.8
32	Instituto de Acceso a la Información Pública	35,215,517	38,796,606	35,612,531	35,612,496	35,612,496	33,802,705	100.0
33	Comisión Nacional de Vivienda y Asentamientos Humanos	337,579,244	354,366,929	587,087,962	525,237,418	525,237,418	499,660,929	89.5
34	Despacho Ministerial de Socialización y Acompañamiento Digital de los Proyectos Presidenciales	96,178,885	58,240,095	423,657,229	422,798,131	422,798,131	422,749,141	99.8
35	Instituto Hondureño de Geología y Minas	47,240,951	68,175,166	94,634,922	64,511,708	64,511,708	60,685,839	68.2
36	Dirección Ejecutiva de Cultura, Artes y Deportes	176,079,592	190,391,692	284,609,374	284,223,525	284,223,525	239,583,112	99.9
37	Servicio de Administración de Rentas	703,812,546	1,023,150,736	779,324,806	730,970,723	730,970,723	720,873,462	93.8
38	Dirección Adjunta de Rentas Aduaneras	-	-	-	-	-	-	-
39	Servicio Nacional de Emprendimiento y de Pequeños Negocios	621,704,284	258,527,502	1,553,361,947	1,054,348,171	1,054,348,171	1,022,554,291	67.9
40	Secretaría de Gobernación, Justicia y Descentralización	6,596,428,920	6,753,792,699	7,763,904,120	7,692,097,542	7,692,097,542	6,010,145,321	99.1
41	Comisión Permanente de Contingencias	1,213,091,116	564,395,534	1,325,185,726	1,278,874,638	1,278,874,638	1,221,620,654	96.5
42	Cuerpo de Bomberos de Honduras	264,801,108	369,678,398	341,073,808	341,073,804	341,073,804	339,943,969	100.0
43	Empresa Nacional de Artes Gráficas	50,673,603	96,303,764	107,047,612	80,185,777	80,185,777	55,275,821	74.9
44	Instituto Nacional Penitenciario	1,142,268,093	1,200,698,724	1,098,163,613	1,098,163,561	1,098,163,561	1,040,552,953	100.0
45	Instituto Nacional de Migración	299,231,359	519,715,217	494,077,986	494,077,955	494,077,955	458,413,320	100.0
46	Instituto Nacional para la Atención a Menores Infractores	12,667,545	15,827,540	12,983,926	12,983,922	12,983,922	12,888,647	100.0
50	Secretaría de Educación	30,286,027,893	32,234,886,009	33,721,723,428	33,546,322,931	33,546,322,931	29,147,615,387	99.5
51	Centro Nacional de Educación para el Trabajo	13,489,242	16,595,953	23,428,176	22,151,604	22,151,604	22,012,707	94.6
60	Secretaría de Salud	16,883,020,465	18,218,439,532	20,989,146,773	19,889,002,291	19,889,002,291	18,707,130,622	94.8
61	Ente Regulador de Servicios de Agua Potable y Saneamiento	11,832,184	13,474,420	15,489,440	13,252,758	13,252,758	13,252,758	85.6
62	Agencia de Regulación Sanitaria	92,424,286	110,441,277	171,674,115	159,766,056	159,766,056	121,427,604	93.1
70	Secretaría de Seguridad	5,769,901,324	6,970,580,428	7,025,317,429	6,669,666,827	6,669,666,827	6,313,115,522	94.9
71	Dirección Investigación y Evaluación de la Carrera Policial	-	-	-	-	-	-	-
72	Dirección de Asuntos Disciplinarios Policiales	29,318,311	45,405,615	39,511,601	39,511,570	39,511,570	39,019,111	100.0
80	Secretaría de Relaciones Exteriores y Cooperación Internac.	962,834,606	1,009,534,950	1,163,915,879	1,121,999,158	1,121,999,158	1,103,691,097	96.4
90	Secretaría de Defensa	8,408,792,056	8,464,949,206	8,972,207,185	8,959,242,192	8,959,242,192	7,850,743,701	99.9
91	Agencia Hondureña de Aeronáutica Civil	184,590,426	246,909,663	232,696,806	231,090,577	231,090,577	226,636,563	99.3
100	Secretaría de Finanzas	20,249,563,918	6,477,954,412	6,857,223,315	4,370,830,194	4,370,830,194	4,191,444,080	63.7
101	Comisión Nacional de Telecomunicaciones	127,468,283	147,732,235	146,805,276	146,805,140	146,805,140	136,688,289	100.0
102	Comis Administradora Zona Libre Turística Islas de la Bahía	34,261,848	50,928,974	50,928,974	27,511,887	27,511,887	25,828,359	54.0
103	Dirección Ejecutiva de Ingresos	-	-	-	-	-	-	-
104	Dirección Nacional de Bienes del Estado	18,933,104	21,740,855	24,634,778	24,634,757	24,634,757	23,376,864	100.0
110	Secretaría de Industria y Comercio	-	-	-	-	-	-	-
120	Secretaría de Infraestructura y Servicios Públicos	2,701,215,852	3,056,422,408	4,991,845,928	4,980,228,349	4,980,228,349	3,676,172,366	99.8
121	Dirección de la Marina Mercante	77,765,453	103,551,206	128,333,973	86,798,882	86,798,882	86,780,432	67.6
122	Fondo Vial	-	-	-	-	-	-	-
123	Instituto Hondureño del Transporte Terrestre	418,675,764	178,401,948	574,008,587	551,730,357	551,730,357	300,326,764	96.1
130	Secretaría de Trabajo y Seguridad Social	2,077,010,486	582,145,663	1,273,325,152	816,161,742	816,161,742	805,848,196	64.1
140	Secretaría de Agricultura y Ganadería	1,474,792,927	1,950,293,199	2,665,216,704	2,010,882,923	2,010,882,923	1,928,607,648	75.4

141	Dirección de Ciencia y Tecnología Agropecuaria	67,542,595	84,667,443	78,833,760	78,615,267	78,615,267	74,925,252	99.7
144	Programa Nacional de Desarrollo Rural y Urbano Sostenible	484,184,447	732,726,351	1,582,644,323	1,533,822,673	1,533,822,673	1,278,030,276	96.9
145	Servicio Nacional de Sanidad e Inocuidad Agroalimentaria	185,642,668	203,737,016	196,423,079	182,063,023	182,063,023	179,256,601	92.7
150	Secretaría de Recursos Naturales y Ambiente (MI AMBIENTE+)	230,686,922	234,031,465	264,713,809	257,452,004	257,452,004	251,085,149	97.3
151	Comisión Nacional de Energía Eléctrica	-	-	-	-	-	-	-
152	Dirección Ejecutiva de Fomento a la Minería	-	-	-	-	-	-	-
153	Comisión Reguladora de Energía Eléctrica	40,379,002	98,930,000	188,747,770	58,762,705	58,762,705	55,938,293	31.1
160	Secretaría de Cultura, Artes y Deportes	-	-	-	-	-	-	-
161	Centro de la Cultura Garinagu de Honduras	8,869,777	10,447,914	10,029,452	10,029,444	10,029,444	9,995,166	100.0
170	Secretaría de Turismo	155,710,191	182,292,914	191,936,210	191,936,202	191,936,202	183,386,637	100.0
180	Registro Nacional de las Personas	1,181,377,105	824,273,488	1,568,388,471	1,539,931,695	1,539,931,695	1,517,666,124	98.2
190	Ministerio Público	2,105,475,158	2,105,475,158	2,107,992,554	2,107,992,554	2,107,992,554	2,107,992,554	100.0
200	Procuraduría General de la República	160,332,602	194,728,650	205,138,585	205,138,585	205,138,585	200,337,399	100.0
201	Procuraduría del Ambiente y Recursos Naturales	-	-	-	-	-	-	-
210	Tribunal Supremo Electoral	-	-	-	-	-	-	-
220	Deuda Pública	52,607,160,095	39,952,496,903	44,843,558,873	39,871,882,498	39,871,882,498	39,870,991,270	88.9
240	Secretaría de Desarrollo e Inclusión Social	2,593,233,850	2,338,389,067	8,227,106,357	7,178,660,278	7,178,660,278	7,112,117,560	87.3
241	Instituto de Desarrollo Comunitario, Agua y Saneamiento	116,193,507	148,803,989	144,222,044	136,336,325	136,336,325	135,280,186	94.5
242	Dirección de la Niñez, Adolescencia y Familia	135,129,165	135,981,999	134,625,000	128,827,397	128,827,397	123,183,634	95.7
243	Dirección Nacional de Parques y Recreación	17,473,580	35,725,655	35,725,655	30,001,694	30,001,694	23,152,994	84.0
244	Dirección Nacional del Programa Ciudad Mujer	58,837,436	83,150,047	89,461,413	86,585,530	86,585,530	85,203,789	96.8
250	Secretaría Técnica de Planificación y Cooperación Externa	-	-	-	-	-	-	-
260	Secretaría de Justicia y Derechos Humanos	-	-	-	-	-	-	-
270	Secretaría de los Pueblos Indígenas y Afro-Hondureños	-	-	-	-	-	-	-
280	Secretaría de Coordinación General del Gobierno	242,495,397	265,052,779	221,374,116	219,845,438	219,845,438	198,237,098	99.3
281	Instituto Hondureño de Ciencia, Tecnología e Innovación	-	-	-	-	-	-	-
282	Escuela de Alta Gerencia Pública	-	10,000,000	68,682,607	16,747,164	16,747,164	16,474,046	24.4
290	Secretaría de Desarrollo Económico	1,044,229,407	199,828,893	385,192,138	370,328,285	370,328,285	362,710,481	96.1
300	Secretaría de Derechos Humanos	91,047,888	88,797,925	88,016,175	88,016,107	88,016,107	82,223,541	100.0
301	Comisión Interinstitucional contra la Explotación Sexual Comercial y Trata de Personas	5,595,407	6,741,800	6,741,800	6,125,849	6,125,849	6,125,849	90.9
310	Secretaría de Energía	101,251,638	109,776,710	1,152,374,491	1,148,040,194	1,148,040,194	838,803,526	99.6
320	Gabinete de Gobernabilidad y Descentralización	-	-	-	-	-	-	-
330	Gabinete de Desarrollo e Inclusión Social	-	-	-	-	-	-	-
340	Gabinete de Desarrollo Económico	-	-	-	-	-	-	-
350	Gabinete de Defensa y Seguridad	246,238,160	245,024,462	277,543,276	258,621,466	258,621,466	257,514,238	93.2
360	Gabinete de Infraestructura Productiva	-	-	-	-	-	-	-
370	Gabinete de Relaciones Exteriores y Cooperación Internacional	-	-	-	-	-	-	-
380	Gabinete de Conducción y Regulación Económica	-	-	-	-	-	-	-
400	Administración Aduanera de Honduras	539,612,361	777,711,546	779,060,921	673,778,470	673,778,470	645,038,425	86.5
402	Agencia Estratégica de Proyectos Productivos, Ambientales y Sociales de Honduras	287,285,952	577,421,784	729,737,526	501,423,011	501,423,011	499,859,127	68.7
403	Secretaría de Transparencia	-	-	41,376,916	41,376,880	41,376,880	39,287,477	100.0
404	Dirección General de Cinematografía	-	-	22,433,261	22,433,248	22,433,248	6,546,486	100.0
449	Servicios Financieros de la Administración Central	3,140,045,664	6,713,998,197	7,045,323,818	3,873,653,761	3,873,653,761	3,836,758,107	55.0
Total		181,939,467,738	162,435,689,753	195,399,002,793	177,583,751,060	177,583,751,060	164,998,245,267	90.9

Fuente: SIAFI

Anexo 9. Egresos Totales de la AC por Institución con respecto a los Fondos Nacionales del Ejercicio Fiscal 2021.

Código	Descripción de la Institución	2020	2021					% de Ejecución
		Devengado	Aprobado	Vigente	Compromiso	Devengado	Pagado	
1	Congreso Nacional	1,168,000,000	1,208,000,000	1,354,500,000	1,354,500,000	1,354,500,000	1,354,500,000	100.0
2	Tribunal Superior de Cuentas	507,945,212	460,620,906	560,405,917	546,408,008	546,408,008	546,408,008	97.5
3	Comisionado Nacional de Derechos Humanos	77,748,731	83,469,126	82,945,516	82,945,496	82,945,496	80,517,147	100.0
4	Consejo Nacional Electoral	475,851,087	1,504,453,131	2,476,415,124	2,476,087,603	2,476,087,603	1,945,093,912	100.0
5	Tribunal de Justicia Electoral	29,408,568	95,263,380	94,893,224	94,893,221	94,893,221	94,893,221	100.0
10	Poder Judicial	1,995,020,600	2,724,882,804	2,767,145,799	2,767,145,799	2,767,145,799	2,767,145,799	100.0
20	Presidencia de la República	2,440,561,070	981,327,779	3,411,165,136	3,411,165,136	3,411,165,136	3,191,165,136	100.0
21	Programa de Asignación Familiar	-	-	-	-	-	-	-
22	Fondo Hondureño de Inversión Social	340,709,028	346,643,191	588,640,517	563,635,104	563,635,104	537,532,158	95.8
24	Instituto de la Propiedad	-	-	-	-	-	-	-
25	Programa Nac. de Prevención Rehabilitación y Reinserción Soc	6,440,229	7,530,169	22,530,169	20,475,491	20,475,491	20,359,089	90.9
26	Instituto Nacional de la Juventud	13,351,635	14,152,597	14,152,597	13,838,787	13,838,787	13,772,022	97.8
28	Instituto Nacional de Conservación y Desarrollo Forestal	260,346,167	338,515,476	364,563,772	343,128,960	343,128,960	328,328,795	94.1
29	Comisión para la Promoción de la Alianza Público-Privada	25,133,983	-	-	-	-	-	-
30	Secretaría de la Presidencia	760,013,245	765,019,174	2,253,252,244	2,253,252,181	2,253,252,181	2,211,103,912	100.0
31	Inversión Estratégica de Honduras (INVEST-HONDURAS)	3,404,110,382	2,593,122,666	3,746,285,671	2,953,949,150	2,953,949,150	2,953,593,525	78.9
32	Instituto de Acceso a la Información Pública	35,215,517	38,796,606	35,612,531	35,612,496	35,612,496	33,802,705	100.0
33	Comisión Nacional de Vivienda y Asentamientos Humanos	337,579,244	354,366,929	587,087,962	525,237,418	525,237,418	499,660,929	89.5
34	Despacho Ministerial de Socialización y Acompañamiento Digital de los Proyectos Presidenciales	53,880,262	58,240,095	423,657,229	422,798,131	422,798,131	422,749,141	99.8
35	Instituto Hondureño de Geología y Minas	47,240,951	68,175,166	94,634,922	64,511,708	64,511,708	60,685,839	68.2
36	Dirección Ejecutiva de Cultura, Artes y Deportes	169,192,594	190,391,692	284,609,374	284,223,525	284,223,525	239,583,112	99.9
37	Servicio de Administración de Rentas	679,845,142	732,153,631	680,496,170	668,518,605	668,518,605	668,408,690	98.2
38	Dirección Adjunta de Rentas Aduaneras	-	-	-	-	-	-	-
39	Servicio Nacional de Emprendimiento y de Pequeños Negocios	473,849,676	258,527,502	1,041,926,447	905,143,087	905,143,087	873,349,207	86.9
40	Secretaría de Gobernación, Justicia y Descentralización	6,437,764,483	4,153,792,699	7,557,258,053	7,549,876,120	7,549,876,120	5,871,766,139	99.9
41	Comisión Permanente de Contingencias	982,373,463	564,395,534	1,183,020,873	1,143,816,265	1,143,816,265	1,086,562,282	96.7
42	Cuerpo de Bomberos de Honduras	264,801,108	369,678,398	341,073,808	341,073,804	341,073,804	339,943,969	100.0
43	Empresa Nacional de Artes Gráficas	47,832,483	96,303,764	107,047,612	80,185,777	80,185,777	55,275,821	74.9
44	Instituto Nacional Penitenciario	1,142,268,093	1,200,698,724	1,098,163,613	1,098,163,561	1,098,163,561	1,040,552,953	100.0
45	Instituto Nacional de Migración	299,231,359	519,715,217	494,077,986	494,077,955	494,077,955	458,413,320	100.0
46	Instituto Nacional para la Atención a Menores Infractores	12,667,545	15,827,540	12,983,926	12,983,922	12,983,922	12,888,647	100.0
50	Secretaría de Educación	28,210,721,794	28,467,104,565	32,232,888,854	32,222,502,375	32,222,502,375	27,939,780,137	100.0
51	Centro Nacional de Educación para el Trabajo	12,405,151	16,595,953	14,100,251	13,281,319	13,281,319	13,142,422	94.2
60	Secretaría de Salud	13,735,406,887	13,083,712,640	17,545,716,082	16,608,990,100	16,608,990,100	15,443,612,515	94.7
61	Ente Regulador de Servicios de Agua Potable y Saneamiento	11,832,184	13,474,420	15,489,440	13,252,758	13,252,758	13,252,758	85.6
62	Agencia de Regulación Sanitaria	80,495,854	110,441,277	171,674,115	159,766,056	159,766,056	121,427,604	93.1
70	Secretaría de Seguridad	5,552,676,943	6,491,871,777	6,497,841,383	6,370,492,454	6,370,492,454	6,048,487,715	98.0
71	Dirección Investigación y Evaluación de la Carrera Policial	-	-	-	-	-	-	-
72	Dirección de Asuntos Disciplinarios Policiales	29,318,311	45,405,615	39,511,601	39,511,570	39,511,570	39,019,111	100.0

80	Secretaría de Relaciones Exteriores y Cooperación Internac.	962,834,606	1,009,534,950	1,149,833,702	1,107,927,096	1,107,927,096	1,089,619,035	96.4
90	Secretaría de Defensa	8,408,792,056	8,464,949,206	8,972,207,185	8,959,242,192	8,959,242,192	7,850,743,701	99.9
91	Agencia Hondureña de Aeronáutica Civil	184,590,426	246,909,663	232,696,806	231,090,577	231,090,577	226,636,563	99.3
100	Secretaría de Finanzas	2,254,535,791	1,917,717,133	3,080,342,642	2,882,257,104	2,882,257,104	2,821,993,325	93.6
101	Comisión Nacional de Telecomunicaciones	127,468,283	147,732,235	146,805,276	146,805,140	146,805,140	136,688,289	100.0
102	Comis Administradora Zona Libre Turística Islas de la Bahía	34,261,848	50,928,974	50,928,974	27,511,887	27,511,887	25,828,359	54.0
103	Dirección Ejecutiva de Ingresos	-	-	-	-	-	-	-
104	Dirección Nacional de Bienes del Estado	18,933,104	21,740,855	24,634,778	24,634,757	24,634,757	23,376,864	100.0
110	Secretaría de Industria y Comercio	-	-	-	-	-	-	-
120	Secretaría de Infraestructura y Servicios Públicos	2,236,548,989	2,263,668,500	4,657,417,870	4,654,563,740	4,654,563,740	3,351,603,368	99.9
121	Dirección de la Marina Mercante	77,765,453	103,551,206	128,333,973	86,798,882	86,798,882	86,780,432	67.6
122	Fondo Vial	-	-	-	-	-	-	-
123	Instituto Hondureño del Transporte Terrestre	418,675,764	178,401,948	574,008,587	551,730,357	551,730,357	300,326,764	96.1
130	Secretaría de Trabajo y Seguridad Social	1,607,300,810	498,627,344	1,177,363,900	749,932,956	749,932,956	740,032,481	63.7
140	Secretaría de Agricultura y Ganadería	758,829,611	875,482,100	1,834,862,906	1,795,765,660	1,795,765,660	1,713,490,386	97.9
141	Dirección de Ciencia y Tecnología Agropecuaria	67,542,595	84,667,443	78,833,760	78,615,267	78,615,267	74,925,252	99.7
144	Programa Nacional de Desarrollo Rural y Urbano Sostenible	383,879,407	481,194,338	1,531,112,310	1,503,557,285	1,503,557,285	1,247,764,888	98.2
145	Servicio Nacional de Sanidad e Inocuidad Agroalimentaria	185,165,013	203,737,016	196,423,079	182,063,023	182,063,023	179,256,601	92.7
150	Secretaría de Recursos Naturales y Ambiente (MI AMBIENTE+)	230,686,922	234,031,465	262,962,682	255,700,884	255,700,884	249,334,029	97.2
151	Comisión Nacional de Energía Eléctrica	-	-	-	-	-	-	-
152	Dirección Ejecutiva de Fomento a la Minería	-	-	-	-	-	-	-
153	Comisión Reguladora de Energía Eléctrica	40,379,002	98,930,000	188,747,770	58,762,705	58,762,705	55,938,293	31.1
160	Secretaría de Cultura, Artes y Deportes	-	-	-	-	-	-	-
161	Centro de la Cultura Garinagu de Honduras	8,869,777	10,447,914	10,029,452	10,029,444	10,029,444	9,995,166	100.0
170	Secretaría de Turismo	146,220,588	182,292,914	191,936,210	191,936,202	191,936,202	183,386,637	100.0
180	Registro Nacional de las Personas	608,365,477	722,807,968	680,238,888	672,564,385	672,564,385	650,298,814	98.9
190	Ministerio Público	2,105,475,158	2,105,475,158	2,107,992,554	2,107,992,554	2,107,992,554	2,107,992,554	100.0
200	Procuraduría General de la República	160,332,602	194,728,650	205,138,585	205,138,585	205,138,585	200,337,399	100.0
201	Procuraduría del Ambiente y Recursos Naturales	-	-	-	-	-	-	-
210	Tribunal Supremo Electoral	-	-	-	-	-	-	-
220	Deuda Pública	42,701,961,658	27,310,287,380	39,959,859,617	39,871,882,498	39,871,882,498	39,870,991,270	99.8
240	Secretaría de Desarrollo e Inclusión Social	1,983,903,270	1,486,211,488	5,432,034,323	5,396,619,881	5,396,619,881	5,330,524,710	99.3
241	Instituto de Desarrollo Comunitario, Agua y Saneamiento	78,588,630	34,650,515	30,068,570	30,068,566	30,068,566	29,012,428	100.0
242	Dirección de la Niñez, Adolescencia y Familia	127,926,547	135,981,999	126,945,473	126,863,342	126,863,342	121,219,579	99.9
243	Dirección Nacional de Parques y Recreación	17,473,580	35,725,655	35,725,655	30,001,694	30,001,694	23,152,994	84.0
244	Dirección Nacional del Programa Ciudad Mujer	54,123,628	73,946,056	75,224,566	75,224,542	75,224,542	74,171,008	100.0
250	Secretaría Técnica de Planificación y Cooperación Externa	-	-	-	-	-	-	-
260	Secretaría de Justicia y Derechos Humanos	-	-	-	-	-	-	-
270	Secretaría de los Pueblos Indígenas y Afro-Hondureños	-	-	-	-	-	-	-
280	Secretaría de Coordinación General del Gobierno	198,067,794	265,052,779	210,196,595	209,898,121	209,898,121	188,339,705	99.9
281	Instituto Hondureño de Ciencia, Tecnología e Innovación	-	-	-	-	-	-	-
282	Escuela de Alta Gerencia Pública	-	10,000,000	6,051,607	6,051,599	6,051,599	5,778,480	100.0
290	Secretaría de Desarrollo Económico	994,703,044	199,828,893	385,192,138	370,328,285	370,328,285	362,710,481	96.1
300	Secretaría de Derechos Humanos	91,047,888	88,797,925	87,747,601	87,747,534	87,747,534	81,954,968	100.0

301	Comisión Interinstitucional contra la Explotación Sexual Comercial y Trata de Personas	5,595,407	6,741,800	6,741,800	6,125,849	6,125,849	6,125,849	90.9
310	Secretaría de Energía	100,025,571	109,776,710	1,152,374,491	1,148,040,194	1,148,040,194	838,803,526	99.6
320	Gabinete de Gobernabilidad y Descentralización	-	-	-	-	-	-	-
330	Gabinete de Desarrollo e Inclusión Social	-	-	-	-	-	-	-
340	Gabinete de Desarrollo Económico	-	-	-	-	-	-	-
350	Gabinete de Defensa y Seguridad	246,238,160	245,024,462	277,543,276	258,621,466	258,621,466	257,514,238	93.2
360	Gabinete de Infraestructura Productiva	-	-	-	-	-	-	-
370	Gabinete de Relaciones Exteriores y Cooperación Internacional	-	-	-	-	-	-	-
380	Gabinete de Conducción y Regulación Económica	-	-	-	-	-	-	-
400	Administración Aduanera de Honduras	539,612,361	777,711,546	779,060,921	673,778,470	673,778,470	645,038,425	86.5
402	Agencia Estratégica de Proyectos Productivos, Ambientales y Sociales de Honduras	-	-	-	-	-	-	-
403	Secretaría de Transparencia	-	-	41,376,916	41,376,880	41,376,880	39,287,477	100.0
404	Dirección General de Cinematografía	-	-	22,433,261	22,433,248	22,433,248	6,546,486	100.0
449	Servicios Financieros de la Administración Central	3,140,045,664	6,512,794,280	7,044,119,901	3,873,653,761	3,873,653,761	3,836,758,107	55.0
Total		141,428,005,464	125,362,758,611	171,351,316,518	164,648,780,555	164,648,780,555	152,371,056,670	96.1

Fuente: SIAFI

Anexo 10. Egresos Totales de la AC por Institución con respecto a los Fondos Externos del Ejercicio Fiscal 2021.

Código	Descripción de la Institución	2020	2021					% de Ejecución
		Devengado	Aprobado	Vigente	Compromiso	Devengado	Pagado	
1	Congreso Nacional	-	-	-	-	-	-	-
2	Tribunal Superior de Cuentas	50,000,000	-	-	-	-	-	-
3	Comisionado Nacional de Derechos Humanos	-	-	-	-	-	-	-
4	Consejo Nacional Electoral	-	-	-	-	-	-	-
5	Tribunal de Justicia Electoral	-	-	-	-	-	-	-
10	Poder Judicial	537,661,181	-	-	-	-	-	-
20	Presidencia de la República	-	-	-	-	-	-	-
21	Programa de Asignación Familiar	-	-	-	-	-	-	-
22	Fondo Hondureño de Inversión Social	333,766,225	1,443,491,889	1,031,034,573	422,338,120	422,338,120	422,332,794	41.0
24	Instituto de la Propiedad	-	-	-	-	-	-	-
25	Programa Nac. de Prevención Rehabilitación y Reinserción Soc	-	-	-	-	-	-	-
26	Instituto Nacional de la Juventud	-	-	-	-	-	-	-
28	Instituto Nacional de Conservación y Desarrollo Forestal	94,650,780	93,357,101	56,458,244	51,665,447	51,665,447	51,665,447	91.5
29	Comisión para la Promoción de la Alianza Público-Privada	-	-	-	-	-	-	-
30	Secretaría de la Presidencia	43,886,729	-	23,111,613	22,978,218	22,978,218	22,978,218	99.4
31	Inversión Estratégica de Honduras (INVEST-HONDURAS)	2,109,941,721	2,003,179,654	1,895,939,196	1,604,167,026	1,604,167,026	1,600,266,566	84.6
32	Instituto de Acceso a la Información Pública	-	-	-	-	-	-	-
33	Comisión Nacional de Vivienda y Asentamientos Humanos	-	-	-	-	-	-	-
34	Despacho Ministerial de Socialización y Acompañamiento Digital de los Proyectos Presidenciales	42,298,624	-	-	-	-	-	-
35	Instituto Hondureño de Geología y Minas	-	-	-	-	-	-	-
36	Dirección Ejecutiva de Cultura, Artes y Deportes	6,886,998	-	-	-	-	-	-
37	Servicio de Administración de Rentas	23,967,404	290,997,105	98,828,636	62,452,119	62,452,119	52,464,772	63.2
38	Dirección Adjunta de Rentas Aduaneras	-	-	-	-	-	-	-
39	Servicio Nacional de Emprendimiento y de Pequeños Negocios	147,854,607	-	511,435,500	149,205,085	149,205,085	149,205,085	29.2
40	Secretaría de Gobernación, Justicia y Descentralización	158,664,437	2,600,000,000	206,646,067	142,221,421	142,221,421	138,379,182	68.8
41	Comisión Permanente de Contingencias	230,717,653	-	142,164,853	135,058,372	135,058,372	135,058,372	95.0
42	Cuerpo de Bomberos de Honduras	-	-	-	-	-	-	-
43	Empresa Nacional de Artes Gráficas	2,841,120	-	-	-	-	-	-
44	Instituto Nacional Penitenciario	-	-	-	-	-	-	-
45	Instituto Nacional de Migración	-	-	-	-	-	-	-
46	Instituto Nacional para la Atención a Menores Infractores	-	-	-	-	-	-	-
50	Secretaría de Educación	2,075,306,100	3,767,781,444	1,488,834,574	1,323,820,556	1,323,820,556	1,207,835,250	88.9
51	Centro Nacional de Educación para el Trabajo	1,084,091	-	9,327,925	8,870,285	8,870,285	8,870,285	95.1
60	Secretaría de Salud	3,147,613,578	5,134,726,892	3,443,430,691	3,280,012,191	3,280,012,191	3,263,518,107	95.3
61	Ente Regulador de Servicios de Agua Potable y Saneamiento	-	-	-	-	-	-	-
62	Agencia de Regulación Sanitaria	11,928,432	-	-	-	-	-	-

70	Secretaría de Seguridad	217,224,381	478,708,651	527,476,046	299,174,373	299,174,373	264,627,807	56.7
71	Dirección Investigación y Evaluación de la Carrera Policial	-	-	-	-	-	-	-
72	Dirección de Asuntos Disciplinarios Policiales	-	-	-	-	-	-	-
80	Secretaría de Relaciones Exteriores y Cooperación Internac.	-	-	14,082,177	14,072,062	14,072,062	14,072,062	99.9
90	Secretaría de Defensa	-	-	-	-	-	-	-
91	Agencia Hondureña de Aeronáutica Civil	-	-	-	-	-	-	-
100	Secretaría de Finanzas	17,995,028,127	4,560,237,279	3,776,880,673	1,488,573,091	1,488,573,091	1,369,450,755	39.4
101	Comisión Nacional de Telecomunicaciones	-	-	-	-	-	-	-
102	Comis Administradora Zona Libre Turística Islas de la Bahía	-	-	-	-	-	-	-
103	Dirección Ejecutiva de Ingresos	-	-	-	-	-	-	-
104	Dirección Nacional de Bienes del Estado	-	-	-	-	-	-	-
110	Secretaría de Industria y Comercio	-	-	-	-	-	-	-
120	Secretaría de Infraestructura y Servicios Públicos	464,666,863	792,753,908	334,428,058	325,664,608	325,664,608	324,568,998	97.4
121	Dirección de la Marina Mercante	-	-	-	-	-	-	-
122	Fondo Vial	-	-	-	-	-	-	-
123	Instituto Hondureño del Transporte Terrestre	-	-	-	-	-	-	-
130	Secretaría de Trabajo y Seguridad Social	469,709,675	83,518,319	95,961,252	66,228,786	66,228,786	65,815,715	69.0
140	Secretaría de Agricultura y Ganadería	715,963,316	1,074,811,099	830,353,798	215,117,262	215,117,262	215,117,262	25.9
141	Dirección de Ciencia y Tecnología Agropecuaria	-	-	-	-	-	-	-
144	Programa Nacional de Desarrollo Rural y Urbano Sostenible	100,305,040	251,532,013	51,532,013	30,265,388	30,265,388	30,265,388	58.7
145	Servicio Nacional de Sanidad e Inocuidad Agroalimentaria	477,655	-	-	-	-	-	-
150	Secretaría de Recursos Naturales y Ambiente (MI AMBIENTE+)	-	-	1,751,127	1,751,120	1,751,120	1,751,120	100.0
151	Comisión Nacional de Energía Eléctrica	-	-	-	-	-	-	-
152	Dirección Ejecutiva de Fomento a la Minería	-	-	-	-	-	-	-
153	Comisión Reguladora de Energía Eléctrica	-	-	-	-	-	-	-
160	Secretaría de Cultura, Artes y Deportes	-	-	-	-	-	-	-
161	Centro de la Cultura Garinagu de Honduras	-	-	-	-	-	-	-
170	Secretaría de Turismo	9,489,603	-	-	-	-	-	-
180	Registro Nacional de las Personas	573,011,628	101,465,520	888,149,583	867,367,310	867,367,310	867,367,310	97.7
190	Ministerio Público	-	-	-	-	-	-	-
200	Procuraduría General de la República	-	-	-	-	-	-	-
201	Procuraduría del Ambiente y Recursos Naturales	-	-	-	-	-	-	-
210	Tribunal Supremo Electoral	-	-	-	-	-	-	-
220	Deuda Pública	9,905,198,437	12,642,209,523	4,883,699,256	-	-	-	-
240	Secretaría de Desarrollo e Inclusión Social	609,330,580	852,177,579	2,795,072,034	1,782,040,398	1,782,040,398	1,781,592,850	63.8
241	Instituto de Desarrollo Comunitario, Agua y Saneamiento	37,604,876	114,153,474	114,153,474	106,267,758	106,267,758	106,267,758	93.1
242	Dirección de la Niñez, Adolescencia y Familia	7,202,619	-	7,679,527	1,964,055	1,964,055	1,964,055	25.6
243	Dirección Nacional de Parques y Recreación	-	-	-	-	-	-	-
244	Dirección Nacional del Programa Ciudad Mujer	4,713,808	9,203,991	14,236,847	11,360,988	11,360,988	11,032,781	79.8

250	Secretaría Técnica de Planificación y Cooperación Externa	-	-	-	-	-	-	-
260	Secretaría de Justicia y Derechos Humanos	-	-	-	-	-	-	-
270	Secretaría de los Pueblos Indígenas y Afro-Hondureños	-	-	-	-	-	-	-
280	Secretaría de Coordinación General del Gobierno	44,427,603	-	11,177,521	9,947,317	9,947,317	9,897,393	89.0
281	Instituto Hondureño de Ciencia, Tecnología e Innovación	-	-	-	-	-	-	-
282	Escuela de Alta Gerencia Pública	-	-	62,631,000	10,695,565	10,695,565	10,695,565	17.1
290	Secretaría de Desarrollo Económico	49,526,363	-	-	-	-	-	-
300	Secretaría de Derechos Humanos	-	-	268,574	268,573	268,573	268,573	100.0
301	Comisión Interinstitucional contra la Explotación Sexual Comercial y Trata de Personas	-	-	-	-	-	-	-
310	Secretaría de Energía	1,226,067	-	-	-	-	-	-
320	Gabinete de Gobernabilidad y Descentralización	-	-	-	-	-	-	-
330	Gabinete de Desarrollo e Inclusión Social	-	-	-	-	-	-	-
340	Gabinete de Desarrollo Económico	-	-	-	-	-	-	-
350	Gabinete de Defensa y Seguridad	-	-	-	-	-	-	-
360	Gabinete de Infraestructura Productiva	-	-	-	-	-	-	-
370	Gabinete de Relaciones Exteriores y Cooperación Internacional	-	-	-	-	-	-	-
380	Gabinete de Conducción y Regulación Económica	-	-	-	-	-	-	-
400	Administración Aduanera de Honduras	-	-	-	-	-	-	-
402	Agencia Estratégica de Proyectos Productivos, Ambientales y Sociales de Honduras	287,285,952	577,421,784	729,737,526	501,423,011	501,423,011	499,859,127	68.7
403	Secretaría de Transparencia	-	-	-	-	-	-	-
404	Dirección General de Cinematografía	-	-	-	-	-	-	-
449	Servicios Financieros de la Administración Central	-	201,203,917	1,203,917	-	-	-	-
Total		40,511,462,274	37,072,931,142	24,047,686,275	12,934,970,505	12,934,970,505	12,627,188,597	53.8

Fuente: SIAFI

Anexo 11. Modificaciones de las Instituciones de la AC del Ejercicio Fiscal 2021.

Cód.	Institución Descripción	Acumulado		
		Aumento	Disminución	Monto
1	Congreso Nacional	146,500,000	-	146,500,000
2	Tribunal Superior de Cuentas	109,785,011	10,000,000	99,785,011
3	Comisionado Nacional de Derechos Humanos	2,922,914	3,446,524	(523,610)
4	Consejo Nacional Electoral	1,831,846,939	859,884,946	971,961,993
5	Tribunal de Justicia Electoral	8,513,549	8,883,705	(370,156)
10	Poder Judicial	42,262,995	-	42,262,995
20	Presidencia de la República	2,429,837,357	-	2,429,837,357
21	Programa de Asignación Familiar			
22	Fondo Hondureño de Inversión Social	1,024,726,038	1,195,186,028	(170,459,990)
24	Instituto de la Propiedad			
25	Programa Nac. de Prevención Rehabilitación y Reinserción Soc	15,300,000	300,000	15,000,000
26	Instituto Nacional de la Juventud	386,027	386,027	-
28	Instituto Nacional de Conservación y Desarrollo Forestal	192,994,205	203,844,766	(10,850,561)
29	Comisión para la Promoción de la Alianza Público-Privada			
30	Secretaría de la Presidencia	1,555,487,379	44,142,696	1,511,344,683
31	Inversión Estratégica de Honduras (INVEST-HONDURAS)	6,734,431,306	5,688,508,759	1,045,922,547
32	Instituto de Acceso a la Información Pública	6,364,471	9,548,546	(3,184,075)
33	Comisión Nacional de Vivienda y Asentamientos Humanos	847,216,930	614,495,897	232,721,033
34	Despacho Ministerial de Socialización y Acompañamiento Digital de los Proyectos Presidenciales	376,023,009	10,605,875	365,417,134
35	Instituto Hondureño de Geología y Minas	50,588,290	24,128,534	26,459,756
36	Dirección Ejecutiva de Cultura, Artes y Deportes	144,514,004	50,296,322	94,217,682
37	Servicio de Administración de Rentas	122,438,727	366,264,657	(243,825,930)
38	Dirección Adjunta de Rentas Aduaneras			
39	Servicio Nacional de Emprendimiento y de Pequeños Negocios	1,575,513,655	280,679,210	1,294,834,445
40	Secretaría de Gobernación, Justicia y Descentralización	5,513,865,832	4,503,754,411	1,010,111,421
41	Comisión Permanente de Contingencias	962,152,531	201,362,339	760,790,192
42	Cuerpo de Bomberos de Honduras	106,286,322	134,890,912	(28,604,590)
43	Empresa Nacional de Artes Gráficas	16,140,328	5,396,480	10,743,848
44	Instituto Nacional Penitenciario	64,800,197	167,335,308	(102,535,111)
45	Instituto Nacional de Migración	51,996,880	77,634,111	(25,637,231)
46	Instituto Nacional para la Atención a Menores Infractores	-	2,843,614	(2,843,614)
50	Secretaría de Educación	7,273,153,240	5,786,315,821	1,486,837,419
51	Centro Nacional de Educación para el Trabajo	10,281,016	3,448,793	6,832,223
60	Secretaría de Salud	17,985,887,093	15,215,179,852	2,770,707,241
61	Ente Regulador de Servicios de Agua Potable y Saneamiento	7,549,959	5,534,939	2,015,020
62	Agencia de Regulación Sanitaria	97,532,700	36,299,862	61,232,838
70	Secretaría de Seguridad	815,817,471	761,080,470	54,737,001
71	Dirección Investigación y Evaluación de la Carrera Policial			
72	Dirección de Asuntos Disciplinarios Policiales	6,042,931	11,936,945	(5,894,014)
80	Secretaría de Relaciones Exteriores y Cooperación Internac.	259,628,913	105,247,984	154,380,929
90	Secretaría de Defensa	1,573,627,599	1,066,369,620	507,257,979
91	Agencia Hondureña de Aeronáutica Civil	49,970,648	64,183,505	(14,212,857)
100	Secretaría de Finanzas	3,063,716,120	2,684,447,217	379,268,903
101	Comisión Nacional de Telecomunicaciones	24,246,532	25,173,491	(926,959)
102	Comis Administradora Zona Libre Turística Islas de la Bahía	13,624,469	13,624,469	-
103	Dirección Ejecutiva de Ingresos			
104	Dirección Nacional de Bienes del Estado	8,515,919	5,621,996	2,893,923
110	Secretaría de Industria y Comercio			
120	Secretaría de Infraestructura y Servicios Públicos	3,988,547,383	2,053,123,863	1,935,423,520
121	Dirección de la Marina Mercante	34,268,451	9,485,684	24,782,767
122	Fondo Vial			
123	Instituto Hondureño de Transporte Terrestre	485,202,338	89,595,699	395,606,639
130	Secretaría de Trabajo y Seguridad Social	969,403,633	278,224,144	691,179,489
140	Secretaría de Agricultura y Ganadería	1,045,526,491	330,602,986	714,923,505
141	Dirección de Ciencia y Tecnología Agropecuaria	13,084,718	18,918,401	(5,833,683)
144	Programa Nacional de Desarrollo Rural y Urbano Sostenible	1,486,862,142	636,944,170	849,917,972
145	Servicio Nacional de Sanidad e Inocuidad Agroalimentaria	15,700,543	23,014,480	(7,313,937)
150	Secretaría de Recursos Naturales y Ambiente (MI AMBIENTE+)	83,417,404	52,735,060	30,682,344
151	Comisión Reguladora de Energía Eléctrica			
153	Comisión Reguladora de Energía Eléctrica	144,414,055	54,596,285	89,817,770
160	Secretaría de Cultura, Artes y Deportes			
161	Centro de la Cultura Garinagu de Honduras	304,641	723,103	(418,462)
170	Secretaría de Turismo	26,964,774	17,321,478	9,643,296
180	Registro Nacional de las Personas	911,176,386	167,061,403	744,114,983
190	Ministerio Público	96,517,396	94,000,000	2,517,396
200	Procuraduría General de la República	20,929,824	10,519,889	10,409,935
201	Procuraduría del Ambiente y Recursos Naturales			
210	Tribunal Supremo Electoral			
220	Deuda Pública	37,049,670,933	32,158,608,963	4,891,061,970

240	Secretaría de Desarrollo e Inclusión Social	7,175,876,376	1,287,159,086	5,888,717,290
241	Instituto de Desarrollo Comunitario, Agua y Saneamiento	1,512,723	6,094,668	(4,581,945)
242	Dirección de la Niñez, Adolescencia y Familia	28,959,332	30,316,331	(1,356,999)
243	Dirección Nacional de Parques y Recreación	15,208,567	15,208,567	-
244	Dirección Nacional del Programa Ciudad Mujer	21,771,103	15,459,737	6,311,366
250	Secretaría Técnica de Planificación y Cooperación Externa			
260	Secretaría de Justicia y Derechos Humanos			
270	Secretaría de los Pueblos Indígenas y Afro-Hondureños			
280	Secretaría de Coordinación General del Gobierno	61,742,999	105,421,662	(43,678,663)
281	Instituto Hondureño de Ciencia, Tecnología e Innovación			
282	Escuela de Alta Gerencia Pública	64,711,913	6,029,306	58,682,607
290	Secretaría de Desarrollo Económico	207,729,836	22,366,591	185,363,245
300	Secretaría de Derechos Humanos	10,412,285	11,194,035	(781,750)
301	Comisión Interinstitucional contra la Explotación Sexual Comercial y Trata de Personas	584,570	584,570	-
310	Secretaría de Energía	1,063,533,918	20,936,137	1,042,597,781
320	Gabinete de Gobernabilidad y Descentralización			
330	Gabinete de Desarrollo e Inclusión Social			
340	Gabinete de Desarrollo Económico			
350	Gabinete de Prevención, Seguridad y Defensa	62,554,568	30,035,754	32,518,814
360	Gabinete de Infraestructura Productiva			
370	Gabinete de Relaciones Exteriores y Cooperación Internacional			
380	Gabinete de Conducción y Regulación Económica			
400	Administración Aduanera de Honduras	453,994,507	452,645,132	1,349,375
402	Agencia Estratégica de Proyectos Productivos, Ambientales y Sociales de Honduras	665,421,284	513,105,542	152,315,742
403	Secretaría de Transparencia	109,030,206	67,653,290	41,376,916
404	Dirección General de Cinematografía	54,026,538	31,593,277	22,433,261
449	Servicios Financieros de la Administración Central	30,310,218,673	29,978,893,052	331,325,621
TOTAL GENERAL		141,801,770,016	108,838,456,976	32,963,313,040

Fuente: SIAFI

Anexo 12. Modificaciones de la AC por Fuente y Organismo del Ejercicio Fiscal 2021.

Fte	Descripción	Acumulado		
		Aumento	Disminución	Monto
11	Tesoro Nacional	111,911,721,018	71,326,631,481	40,585,089,537
1	Tesorería General de la República - Efectivo	94,345,619,357	61,839,354,312	32,506,265,045
2	Tesorería General de la República - Títulos y Valores	-	53,000,000	(53,000,000)
600	Fondo de Protección y Seguridad Poblacional	1,380,796,421	1,059,159,083	321,637,338
601	Fondo de Solidaridad con el Migrante Hondureño	207,599,641	132,599,641	75,000,000
602	Adquisición de Medicamentos, Material Médico Quirúrgico, Ins	1,481,753,597	429,537,075	1,052,216,522
603	Fideicomiso LPG Vehicular	10,599,960	10,599,960	-
605	Fondo Social Reducción de la Pobreza	7,843,593,641	5,721,408,876	2,122,184,765
606	Mejoramiento de la Infraestructura y Servicios del Departame	100,000,000	50,000,000	50,000,000
608	Centro Cívico Gubernamental	252,183,091	14,451,273	237,731,818
609	Const.Carret. Obispo-Empal.Carret. la Esperanza; Rehab. S. M	205,000,000	-	205,000,000
611	Aeropuerto Internacional de Palmerola	960,078,218	296,521,806	663,556,412
612	Fideicomiso de Infraestructura Vial	4,824,497,092	1,719,999,455	3,104,497,637
615	Fideicomiso para la Administración del Fondo de Servicios de	40,000,000	-	40,000,000
616	Fideicomiso de Administración del Fondo para Fomento de la M	10,000,000	-	10,000,000
618	Fondo de Garantías del Plan de Alivio Solidario del Transpor	250,000,000	-	250,000,000
12	Recursos Propios	1,079,031,485	532,406,796	546,624,689
99	Misma Institución	1,070,601,029	532,406,796	538,194,233
606	Mejoramiento de la Infraestructura y Servicios del Departame	8,430,456	-	8,430,456
13	Crédito Interno	4,987,424,017	131,680,781	4,855,743,236
224	Banco Central De Honduras	4,964,424,017	131,680,781	4,832,743,236
602	Adquisición de Medicamentos, Material Médico Quirúrgico, Ins	23,000,000	-	23,000,000
14	Donaciones Internas	1,100,445	-	1,100,445
227	Donaciones Varias	1,100,445	-	1,100,445
21	Crédito Externo	21,451,995,014	35,642,751,290	-14,190,756,276
167	Kredistantal Fur Wiederaufbau (Gobierno Alemán)	7,116,772	14,449,772	(7,333,000)
171	Asociación Internacional de Fomento	2,237,983,130	1,211,820,637	1,026,162,493
172	Banco Centroamericano de Integración Económica	8,006,564,714	12,920,761,159	(4,914,196,445)
173	Banco Interamericano de Desarrollo	3,480,935,036	2,271,355,833	1,209,579,203
237	International Fund For Agricultural Development (FIDA)	5,565,000	31,411,822	(25,846,822)
240	Export Import Bank - India	-	1,000	(1,000)
266	The Bank of New York Mellon	7,495,018,053	19,093,822,600	(11,598,804,547)
276	Banco Europeo de Inversiones (BEI)	109,939,872	456,030	109,483,842
277	Cassa Depositi e Prestiti S.P.A.	10,200,000	-	10,200,000
602	Adquisición de Medicamentos, Material Médico Quirúrgico, Ins	98,672,437	98,672,437	-
22	Donaciones Externas	969,950,754	621,111,217	348,839,537
127	Estados Unidos de Norteamérica	14,082,177	-	14,082,177
133	Japón	12,965,227	-	12,965,227
141	Taiwan (República China Nacionalista)	172,040,402	27,657,825	144,382,577
145	Agencia Española de Cooperación Internacional	63,064,500	433,500	62,631,000
147	Agencia Internacional del Japón	164,623	-	164,623
148	Agencia Internacional para el Desarrollo	65,032,167	162,123,348	(97,091,181)
167	Kredistantal Fur Wiederaufbau (Gobierno Alemán)	168,092,847	238,136,336	(70,043,489)
171	Asociación Internacional de Fomento	135,861,786	76,076,802	59,784,984
172	Banco Centroamericano de Integración Económica	62,543,592	10,000,000	52,543,592
173	Banco Interamericano de Desarrollo	179,388,916	50,784,030	128,604,886
176	Comunidad Económica Europea	53,950,483	45,077,099	8,873,384
178	Fondo de Naciones Unidas para la Infancia	5,715,467	-	5,715,467
194	Programa de las Naciones Unidas para el Desarrollo	1,195,000	-	1,195,000
229	Donaciones Externas Varias	158,548	-	158,548
237	International Fund For Agricultural Development (FIDA)	16,042,390	2,772,450	13,269,940
243	Comisión Centroamericana de Ambiente y Desarrollo	42,240	-	42,240
260	Agencia Andaluza de Coop. Internacional para el Desarrollo	9,327,925	-	9,327,925
263	Organismos Varios	1,964,060	-	1,964,060
276	Banco Europeo de Inversiones (BEI)	8,049,830	8,049,827	3
449	Alto Comisionado de las Naciones Unidas para los Refugiados	268,574	-	268,574
23	Apoyo Presupuestario	695,749,537	83,611,604	612,137,933
148	Agencia Internacional para el Desarrollo	349,264	-	349,264
176	Comunidad Económica Europea	695,400,273	83,611,604	611,788,669
26	MDRI	431,662,393	322,326,011	109,336,382
171	Asociación Internacional de Fomento	46,122,493	36,430,871	9,691,622
173	Banco Interamericano de Desarrollo	276,203,518	285,895,140	(9,691,622)
602	Adquisición de Medicamentos, Material Médico Quirúrgico, Ins	109,336,382	-	109,336,382
27	Alivio de la Deuda - Club de Paris	273,135,353	177,937,796	95,197,557
129	Francia	12,097,557	-	12,097,557
133	Japón	149,931,395	149,931,395	-
138	República Federal de Alemania	28,006,401	28,006,401	-
602	Adquisición de Medicamentos, Material Médico Quirúrgico, Ins	83,100,000	-	83,100,000
28	Cuenta del Milenio	-	-	-
TOTAL GENERAL		141,801,770,016	108,838,456,976	32,963,313,040

Fuente: SIAFI

Anexo 13. Egresos Totales de la AC por Fuente y Organismo Financiador del Ejercicio Fiscal 2021.

Cód.	Descripción	2020	2021				
		Recaudado	Aprobado	Vigente	Compromiso	Devengado	Pagado
TOTAL GENERAL		181,939,467,738	162,435,689,753.00	195,399,002,793.00	177,583,751,060.12	177,583,751,060.11	164,998,245,267.05
	FUENTES INTERNAS	141,428,005,464	125,362,758,611.00	171,351,316,518.00	164,648,780,555.04	164,648,780,555.04	152,371,056,669.79
11	Tesoro Nacional	130,916,539,013	123,388,457,194	163,973,546,731	158,092,460,107	158,092,460,107	145,981,346,448
1	Tesorería General de la República - Efectivo	119,738,746,975	115,451,786,036	147,958,051,081	144,580,513,324	144,580,513,324	133,458,816,936
2	Tesorería General de la República - Títulos y Valores		53,000,000	-	-	-	-
600	Fondo de Protección y Seguridad Poblacional	2,428,585,664	2,881,700,000	3,203,337,338	3,203,337,338	3,203,337,338	3,203,337,338
601	Fondo de Solidaridad con el Migrante Hondureño	27,052,100	52,165,000	127,165,000	84,364,791	84,364,791	84,364,791
602	Adquisición de Medicamentos, Material Médico Quirúrgico, Ins	1,152,627,987	-	1,052,216,522	405,017,384	405,017,384	405,017,384
603	Fideicomiso LPG Vehicular	9,372,557	30,297,672	30,297,672	7,575,702	7,575,702	7,575,702
605	Fondo Social Reducción de la Pobreza	3,366,431,510	4,200,000,000	6,322,184,765	5,483,452,102	5,483,452,102	5,460,664,626
606	Mejoramiento de la Infraestructura y Servicios del Departame	50,000,000	-	50,000,000	50,000,000	50,000,000	-
607	Mejoramiento de la Infraestructura Vial de los Departamentos	-	39,200,000	39,200,000	39,200,000	39,200,000	-
608	Centro Cívico Gubernamental	311,654,111	450,530,000	688,261,818	684,199,719	684,199,719	647,304,065
609	Const.Carret. Obispo-Empal.Carret. la Esperanza; Rehab. S. M	205,000,000	-	205,000,000	205,000,000	205,000,000	-
610	Fideicomiso Nacional de Apoyo y Promoción del Deporte	109,996,261	165,000,000	165,000,000	-	-	-
611	Aeropuerto Internacional de Palmerola	380,085,979	64,778,486	728,334,898	728,334,878	728,334,878	365,400,738
612	Fideicomiso de Infraestructura Vial	3,112,985,869	-	3,104,497,637	2,332,161,131	2,332,161,131	2,332,161,131
615	Fideicomiso para la Administración del Fondo de Servicios de	23,500,000	-	40,000,000	39,303,737	39,303,737	16,703,737
616	Fideicomiso de Administración del Fondo para Fomento de la M	500,000	-	10,000,000	-	-	-
618	Fondo de Garantías del Plan de Alivio Solidario del Transpor		-	250,000,000	250,000,000	250,000,000	-
12	Recursos Propios	1,372,520,255	1,974,301,417.00	2,520,926,106.00	1,829,538,784.38	1,829,538,784.38	1,696,522,143.11
99	Misma Institución	1,355,142,028	1,974,301,417	2,512,495,650	1,829,538,784	1,829,538,784	1,696,522,143
606	Mejoramiento de la Infraestructura y Servicios del Departame	5,569,545	-	8,430,456	-	-	-
614	Fondo de Seguridad Vial	11,808,682	-	-	-	-	-
13	Crédito Interno	9,138,946,196	-	4,855,743,236.00	4,725,681,218.82	4,725,681,218.82	4,692,087,633.65
2	Tesorería General de la República - Títulos y Valores						
224	Banco Central De Honduras	8,724,632,082	-	4,832,743,236	4,725,681,219	4,725,681,219	4,692,087,634
602	Adquisición de Medicamentos, Material Médico Quirúrgico, Ins	414,314,114	-	23,000,000	-	-	-
14	Donaciones Internas	-	-	1,100,445.00	1,100,444.85	1,100,444.85	1,100,444.85
1	Tesorería General de la República - Efectivo				-	-	-
19	Oficina Administradora de Bienes Incautados (OABI)				-	-	-
227	Donaciones Varias	-	-	1,100,445	1,100,445	1,100,445	1,100,445
279	CARE Internacional de Honduras				-	-	-
	FUENTES EXTERNAS	40,511,462,274	37,072,931,142.00	24,047,686,275.00	12,934,970,505.08	12,934,970,505.07	12,627,188,597.26
21	Crédito Externo	37,134,061,605	33,770,110,013.00	19,579,353,737.00	8,819,986,794.30	8,819,986,794.29	8,660,071,558.08
147	Agencia Internacional del Japón	16,829,650	573,277,196	573,277,196	10,609,193	10,609,193	10,609,193
159	Export Import Bank ¿ Taiwan	4,309,688,129	-	-	-	-	-
167	Kredistantal Fur Wiederaufbau (Gobierno Alemán)	30,674,408	22,652,000	15,319,000	7,600,599	7,600,599	7,595,273
171	Asociación Internacional de Fomento	3,070,951,865	1,136,323,096	2,162,485,589	1,652,006,804	1,652,006,804	1,651,484,881
172	Banco Centroamericano de Integración Económica	6,014,971,758	10,788,818,877	5,874,622,432	2,758,225,774	2,758,225,774	2,757,873,121
173	Banco Interamericano de Desarrollo	8,608,772,524	5,628,525,479	6,838,104,682	4,052,092,200	4,052,092,200	3,893,978,855
206	Export Import Bank-Korea	50,305,040	51,532,013	51,532,013	30,265,388	30,265,388	30,265,388
237	International Fund For Agricultural Development (FIDA)	87,355,464	242,328,443	216,481,621	82,660,647	82,660,647	82,660,647
240	Export Import Bank - India	-	187,393,585	187,392,585	-	-	-
246	Opec Fund for International Development	31,971,778	114,525,416	114,525,416	73,502,946	73,502,946	73,502,946
263	Organismos Varios	-	-	-	-	-	-
266	The Bank of New York Mellon	14,677,678,972	14,986,980,000	3,388,175,453	2,996,084	2,996,084	2,996,084
270	ING Bank N.V.	188,192,370					
276	Banco Europeo de Inversiones (BEI)	11,170,914	37,753,908	147,237,750	142,323,271	142,323,271	141,401,283
277	Cassa Depositi e Prestiti S.P.A.	35,498,732	-	10,200,000	7,703,888	7,703,888	7,703,888
612	Fideicomiso de Infraestructura Vial	-					
22	Donaciones Externas	918,114,416	723,840,708.00	1,072,680,245.00	878,883,071.90	878,883,071.90	867,468,108.72
127	Estados Unidos de Norteamérica		-	14,082,177	14,072,062	14,072,062	14,072,062
133	Japón		-	12,965,227	-	-	-
141	Taiwan (República China Nacionalista)	46,351,948	-	144,382,577	137,024,551	137,024,551	136,674,126

145	Agencia Española de Cooperación Internacional	-	-	62,631,000	10,695,565	10,695,565	10,695,565
147	Agencia Internacional del Japón	-	-	164,623	164,620	164,620	164,620
148	Agencia Internacional para el Desarrollo	158,533,616	222,693,380	125,602,199	102,926,101	102,926,101	102,926,101
154	Cooperación Técnica Alemana para el Desarrollo	254,967					
167	Kredistantal Fur Wiederaufbau (Gobierno Alemán)	168,446,257	218,170,355	148,126,866	130,355,407	130,355,407	130,355,407
171	Asociación Internacional de Fomento	138,774,376	172,882,363	232,667,347	203,545,770	203,545,770	202,864,718
172	Banco Centroamericano de Integración Económica	44,637,867	-	52,543,592	50,023,100	50,023,100	49,922,170
173	Banco Interamericano de Desarrollo	107,831,858	23,876,291	152,481,177	118,712,119	118,712,119	108,603,186
176	Comunidad Económica Europea	215,075,439	83,518,319	92,391,703	91,379,240	91,379,240	91,205,617
178	Fondo de Naciones Unidas para la Infancia	7,202,619	-	5,715,467	-	-	-
183	Instituto Interamericano de Cooperación Agrícola		-	-	-	-	-
194	Programa de las Naciones Unidas para el Desarrollo		-	1,195,000	1,195,000	1,195,000	1,195,000
210	Commodity Credit Corporation (CCC)	-					
214	Agencia para el Desarrollo Agrícola	58,206					
229	Donaciones Externas Varias		-	158,548	145,602	145,602	145,602
237	International Fund For Agricultural Development (FIDA)	29,863,173	2,700,000	15,969,940	7,498,781	7,498,781	7,498,781
243	Comisión Centroamericana de Ambiente y Desarrollo		-	42,240	42,239	42,239	42,239
260	Agencia Andaluza de Coop. Internacional para el Desarrollo	1,084,091	-	9,327,925	8,870,285	8,870,285	8,870,285
263	Organismos Varios	-	-	1,964,060	1,964,055	1,964,055	1,964,055
276	Banco Europeo de Inversiones (BEI)		-	3	-	-	-
278	Organismo Internacional Regional de Sanidad Agropecuaria		-	-	-	-	-
279	CARE Internacional de Honduras	-					
348	USAID		-	-	-	-	-
449	Alto Comisionado de las Naciones Unidas para los Refugiados		-	268,574	268,573	268,573	268,573
23	Apoyo Presupuestario	164,833,991	-	612,137,933.00	500,954,360.02	500,954,360.02	496,733,005.50
148	Agencia Internacional para el Desarrollo		-	349,264	349,260	349,260	349,260
176	Comunidad Económica Europea	164,833,991	-	611,788,669	500,605,100	500,605,100	496,383,745
26	MDRI	2,024,574,699	2,258,685,692.00	2,368,022,074.00	2,344,487,946.30	2,344,487,946.30	2,212,257,592.40
171	Asociación Internacional de Fomento	1,042,183,325	1,171,504,430	1,181,196,052	1,181,082,742	1,181,082,742	1,065,097,436
173	Banco Interamericano de Desarrollo	912,434,933	1,087,181,262	1,077,489,640	1,054,068,823	1,054,068,823	1,037,823,774
602	Adquisición de Medicamentos, Material Médico Quirúrgico, Ins	69,956,441	-	109,336,382	109,336,382	109,336,382	109,336,382
27	Alivio de la Deuda - Club de Paris	269,877,562	320,294,729.00	415,492,286.00	390,658,332.56	390,658,332.56	390,658,332.56
123	Canadá	4,200,000	4,551,750	4,551,750	4,551,750	4,551,750	4,551,750
125	Dinamarca	1,297,677	1,462,237	1,462,237	1,462,237	1,462,237	1,462,237
126	España	109,053,544	116,517,993	116,517,993	107,428,360	107,428,360	107,428,360
127	Estados Unidos de Norteamérica	19,999,912	21,064,283	21,064,283	21,054,020	21,054,020	21,054,020
129	Francia	17,599,000	11,243,838	23,341,395	7,626,227	7,626,227	7,626,227
132	Italia	14,683,141	17,006,741	17,006,741	16,999,482	16,999,482	16,999,482
133	Japón	21,050,607	66,831,395	66,831,395	66,831,395	66,831,395	66,831,395
138	República Federal de Alemania	78,194,600	77,595,677	77,595,677	77,584,046	77,584,046	77,584,046
208	Holanda	3,799,081	4,020,815	4,020,815	4,020,815	4,020,815	4,020,815
602	Adquisición de Medicamentos, Material Médico Quirúrgico, Ins	-	-	83,100,000	83,100,000	83,100,000	83,100,000
28	Cuenta del Milenio	-	-	-	-	-	-
127	Estados Unidos de Norteamérica				-		
29	Alivio de la Deuda - HIPC	-	-	-	-	-	-
173	Banco Interamericano de Desarrollo				-		
176	Comunidad Económica Europea				-		
178	Fondo de Naciones Unidas para la Infancia				-		

Fuente: SIAFI

Anexo 14. Egresos Totales de la AC por Finalidad y Función del Ejercicio Fiscal 2021.

Cód.	Descripción	2020	2021				
		Devengado	Aprobado	Vigente	Compromiso	Devengado	Pagado
TOTAL GENERAL		181,939,467,738	162,435,689,753	195,399,002,793	177,583,751,060	177,583,751,060	164,998,245,267
1	SERVICIOS PUBLICOS GENERALES	93,262,194,031	70,244,095,622	82,513,987,573	71,476,487,205	71,476,487,205	68,566,955,838
10	Servicio Legislativo	2,201,796,299	3,173,074,037	4,391,321,041	4,376,995,611	4,376,995,611	3,846,001,920
20	Dirección Superior Ejecutiva	6,852,575,511	7,098,960,764	8,391,304,644	8,366,735,879	8,366,735,879	6,688,949,902
30	Relaciones Exteriores	992,483,537	1,041,418,647	1,196,807,335	1,151,804,681	1,151,804,681	1,133,081,176
50	Administración Fiscal	1,365,786,138	1,967,203,666	1,692,424,970	1,538,733,272	1,538,733,272	1,496,173,450
60	Control de la Gestión Pública	327,912,142	104,503,142	379,784,337	349,481,607	349,481,607	277,814,054
70	Intereses y gastos de la deuda pública	52,607,160,095	39,952,496,903	44,843,558,873	39,871,882,498	39,871,882,498	39,870,991,270
90	Administración Gubernamental sin Discriminar	28,914,480,310	16,906,438,463	21,618,786,373	15,820,853,658	15,820,853,658	15,253,944,065
2	DEFENSA Y SEGURIDAD	21,119,676,992	23,031,217,661	23,657,354,249	23,237,717,141	23,237,717,141	21,662,952,838
11	Defensa Militar	7,710,024,607	7,762,315,955	8,324,476,305	8,324,281,657	8,324,281,657	7,260,436,125
12	Defensa Civil	581,420,499	493,403,992	516,533,618	509,735,645	509,735,645	467,809,724
21	Servicio de Policía	5,784,611,480	6,994,402,219	7,045,857,154	6,690,206,538	6,690,206,538	6,333,456,341
22	Servicio de Protección contra Incendios	295,244,316	394,848,925	404,090,822	402,569,153	402,569,153	393,421,557
30	Sistema Penal	1,135,486,478	1,185,444,389	1,090,460,872	1,090,460,825	1,090,460,825	1,033,411,281
40	Servicio Judicial	4,827,898,110	5,120,349,992	5,175,170,162	5,175,170,159	5,175,170,159	5,170,368,973
90	Defensa y Seguridad sin Discriminar	1,784,991,502	1,080,452,189	1,100,765,316	1,045,293,165	1,045,293,165	1,004,048,838
3	ASUNTOS ECONOMICOS	11,522,018,601	10,615,903,862	16,564,561,698	14,110,721,348	14,110,721,348	11,898,353,348
10	Energía y Combustible	410,004,798	199,792,135	1,728,664,742	1,595,342,207	1,595,342,207	1,037,632,527
20	Minería	47,240,951	68,175,166	94,634,922	64,511,708	64,511,708	60,685,839
30	Comunicaciones	244,649,387	272,882,557	273,194,648	273,194,493	273,194,493	260,208,961
40	Transporte y Almacenaje	5,471,120,918	4,611,582,430	6,217,254,993	5,229,937,209	5,229,937,209	4,395,992,672
51	Agricultura y Ganadería	2,444,944,407	3,653,912,622	4,730,218,442	3,966,980,612	3,966,980,612	3,637,918,312
53	Acuicultura, Pesca y Caza	28,993,740	39,429,293	43,221,970	37,836,562	37,836,562	34,995,081
60	Industria, Comercio y Turismo	1,805,497,919	869,946,792	1,323,500,764	1,288,305,729	1,288,305,729	907,936,135
90	Servicios Económicos sin Discriminar	1,069,566,482	900,182,867	2,153,871,217	1,654,612,827	1,654,612,827	1,562,983,821
4	PROTECCION DEL MEDIO AMBIENTE	745,199,126	859,527,946	1,351,293,390	1,251,211,418	1,251,211,418	1,215,594,643
13	Reducción de la Contaminación	11,877,499	14,976,858	13,389,966	12,622,741	12,622,741	12,418,144
20	Protección de la Diversidad Biológica	45,903,664	170,709,167	48,186,647	38,977,894	38,977,894	38,378,798
90	Protección del Medio Ambiente sin Discriminar	687,417,964	673,841,921	1,289,716,777	1,199,610,784	1,199,610,784	1,164,797,701
5	VIVIENDA Y SERVICIOS COMUNITARIOS	614,306,388	885,183,062	2,683,789,813	2,568,995,230	2,568,995,230	2,516,941,361
10	Viviendas Sociales	337,579,244	401,366,929	1,807,562,091	1,745,711,546	1,745,711,546	1,710,471,514
20	Urbanización y Desarrollo Comunitario	84,594,735	270,005,711	664,984,225	643,429,213	643,429,213	627,671,514
30	Abastecimiento de Agua	128,025,691	162,278,409	159,711,484	149,589,083	149,589,083	148,532,945
90	Vivienda y Servicios Comunitarios sin Discriminar	64,106,718	51,532,013	51,532,013	30,265,388	30,265,388	30,265,388
6	SERVICIOS DE SALUD	17,413,292,169	18,690,919,256	21,713,916,659	20,455,546,425	20,455,546,425	19,273,261,054
10	Promoción y Prevención de la Salud	4,545,040,847	4,699,207,127	6,072,580,232	5,833,591,881	5,833,591,881	5,664,615,660
20	Atención Médica Hospitalaria	7,914,144,088	8,048,319,931	9,485,857,603	9,179,288,067	9,179,288,067	9,015,382,493
90	Servicios de Salud sin Discriminar	4,954,107,234	5,943,392,198	6,155,478,824	5,442,666,477	5,442,666,477	4,593,262,900
7	EDUCACION, INVESTIGACION, CULTURA Y ACTIVIDADES RECREATIVAS	30,563,379,188	32,571,000,296	34,239,664,976	33,997,482,870	33,997,482,870	29,533,550,777
11	Enseñanza Preescolar y Primaria	16,902,092,020	17,580,450,873	18,902,371,214	18,899,410,417	18,899,410,417	15,845,977,408
12	Enseñanza Secundaria	7,075,001,592	7,612,470,913	7,725,790,025	7,722,899,007	7,722,899,007	6,665,342,405
13	Formación Profesional	4,628,474	9,256,950	22,222,177	9,256,950	9,256,950	9,256,950
14	Enseñanza Superior	-	10,000,000	68,682,607	16,747,164	16,747,164	16,474,046
20	Ciencia y Tecnología	80,991,837	100,763,396	102,261,936	100,766,871	100,766,871	96,937,959

30	Actividades Culturales	8,869,777	10,447,914	10,029,452	10,029,444	10,029,444	9,995,166
40	Servicios de Radio y Televisión		-	22,433,261	22,433,248	22,433,248	6,546,486
90	Educación, Investigación, Cultura y Actividades Recreativas	6,491,795,487	7,247,610,250	7,385,874,304	7,215,939,768	7,215,939,768	6,883,020,359
8	PROTECCION SOCIAL	6,699,401,242	5,537,842,048	12,674,434,435	10,485,589,424	10,485,589,424	10,330,635,407
10	Previsión y Asistencia Social	238,730,003	286,090,907	288,917,358	274,519,905	274,519,905	259,826,326
20	Seguridad Social	55,386,484	12,879,728	22,304,715	21,074,505	21,074,505	20,631,514
30	Trabajo	1,965,645,217	454,993,295	1,171,236,301	727,517,154	727,517,154	718,022,982
90	Protección Social sin Discriminar	4,439,639,539	4,783,878,118	11,191,976,061	9,462,477,860	9,462,477,860	9,332,154,586
TOTAL GENERAL		181,939,467,738	162,435,689,753	195,399,002,793	177,583,751,060	177,583,751,060	164,998,245,267

Fuente: SIAFI

Anexo 15. Tipos de Modificaciones del Ejercicio Fiscal 2021.

Tipo de Modificación		Acumulado		
Cód.	Descripción	Aumento	Disminución	Monto
102	Ampliación por nuevos préstamos internos	6,704,817,489	-	6,704,817,489
103	Ampliación por incorporación préstamos y/o donaciones externas	1,824,299,933	-	1,824,299,933
104	Ampliación por donaciones internas	1,100,445	-	1,100,445
105	Ampliación por incorporación de recursos propios	546,624,689	-	546,624,689
107	Ampliación Automática	21,099,300,404	-	21,099,300,404
109	Ampliación por incorporación de Donaciones externas	28,300,614	-	28,300,614
113	Ampliación por incorporación de préstamos y/o Donaciones externas con proyecto	2,468,265,196	-	2,468,265,196
119	Ampliación por Incorporación de Donaciones Externas con Proyecto	305,480,548	-	305,480,548
126	Creación de espacio presupuestario	23,622,000,914	-	23,622,000,914
127	Creación de espacio presupuestario con proyecto	3,054,187,177	-	3,054,187,177
129	Creación de espacio presupuestario - Fideicomisos	6,393,935,035	-	6,393,935,035
201	Disminución del Presupuesto Poder Ejecutivo	-	12,315,867	(12,315,867)
212	Disminución de espacio presupuestario	-	23,754,662,451	(23,754,662,451)
213	Disminución de espacio presupuestario con proyecto	-	2,923,786,051	(2,923,786,051)
	Disminución de espacio presupuestario con proyecto de los Poderes Legislativo y Judicial y Órganos Constitucionales	-	300,000	(300,000)
214	Disminución de espacio presupuestario - Fideicomisos	-	6,393,935,035	(6,393,935,035)
405	Traslado entre Instituciones de la Administración Central	1,608,100,951	1,608,100,951	-
406	Traslado entre Instituciones de la Administración Central, con proyecto	384,872,035	384,872,035	-
	Traslado mismo Programa de una misma Institución Grupo 400.00 y objetos			
413	540.00; 550.00; 560.00, para misma finalidad	149,900,550	149,900,550	-
	Traslado mismo Programa de una misma Institución Grupo 400.00 y objetos			
414	540.00; 550.00; 560.00, para misma finalidad, con proyecto	90,517,372	90,517,372	-
	Traslado entre Programas de una misma Institución Grupo 400.00 y objetos			
415	540.00; 550.00; 560.00, para misma finalidad	306,238,059	306,238,059	-
	Traslado entre Programas de una misma Institución Grupo 400.00 y objetos			
416	540.00; 550.00; 560.00, para misma finalidad, con proyecto	118,949,336	118,949,336	-
	Traslado entre objetos de una misma Institución grupos 200 y 300 marcado con ERP			
417		11,160,914	11,160,914	-
	Traslado entre Programas de una misma Institución marcado con ERP, con proyecto			
418		7,989,125	7,989,125	-
	Traslado entre programas que afectan grupo 100.00 (excepto objeto 111.00) y objetos 510.00; 520.00; 530.00; en la misma institución			
419		293,652,391	293,652,391	-
	Traslado entre programas que afectan grupo 100.00 (excepto objeto 11.00) y objetos 510.00; 520.00; 530.00; en la misma Institución, con proyecto			
420		8,368,370	8,368,370	-
	Traslado entre Objetos del Gasto de un mismo Programa con ERP (excepto objeto 111.00)			
421		248,005,338	248,005,338	-
	Traslado entre Objetos del Gasto de un mismo Programa con ERP, con Proyecto (excepto objeto 111.00)			
422		298,471,333	298,471,333	-
	Traslado entre Objetos del Gasto mismo programa e instituciones que afectan al Grupo 100.00 (excepto 111.00) y los objetos 510.00, 520.00 y 530.00)			
423		56,061,631	56,061,631	-
427	Traslados objetos gasto 200.00, 300.00 para aumentar Grupo 400.00	304,282,829	304,282,829	-
	Traslados AC entre Grupos objetos de gasto 200.00, 300.00 (excepto 211.00, 212.00, 213.00 y 214.20) entre categorías			
428		1,209,913,636	1,209,913,636	-
	Traslados AC entre Grupos objetos de gasto 200.00, 300.00 (excepto 211.00, 212.00, 213.00 y 214.20) entre categorías mismo programa, con proyecto			
429		80,763,324	80,763,324	-
	Traslados de Créditos entre Categorías Programáticas de una Misma Institución por Creación de Estructuras Presupuestarias			
432		8,091,785	8,091,785	-
	Traslado Objetos Gasto 20000,30000 Para Aumentar Grupo 40000, con Proyecto			
434		140,472,176	140,472,176	-
	Traslados entre Objetos del Gasto de la Administración Central con ERP (De Proyecto a Proyecto)			
435		1,711,610	1,711,610	-
436	Traslados Objetos del Gasto 20000, 30000 para aumentar Grupo 50000	86,611,613	86,611,613	-
440	Traslado Mismo Programa Grupo 50000 y 70000	3,511,260,883	3,511,260,883	-
444	Traslado entre Instituciones de la Administración Central	79,887,229	79,887,229	-
446	Traslados entre Instituciones de la Administración Central Con ERP	1,211,930,848	1,211,930,848	-
	Traslado entre objetos del gasto de la Administración Central Con Proyectos y ERP			
447		29,651,041	29,651,041	-
	Traslado de todas las Instituciones de la Admon. Central para la 449 con proyecto por proceso de cierre			
451		122,636,199	122,636,199	-
	Traslado de todas las Instituciones de la Admon. Central para la 449 ERP por proceso de cierre			
452		2,753,668,031	2,753,668,031	-
	Traslados AC entre Grupos objetos de gasto 200 y 300 (excepto 21100, 21200, 21300 y 21420) entre categorías mismo programa, con proyecto y Fondos Externos			
458		368,549,979	368,549,979	-
	Traslado entre los objetos del gasto de la Administración Central por proceso de Cierre			
459		6,916,500,899	6,916,500,899	-
	Traslados AC entre Grupos objetos de gasto 200 y 300 (excepto 21100, 21200, 21300 y 21420) entre categorías mismo programa, con proyecto, ERP y Fondos Externos			
464		1,281,466	1,281,466	-
	Traslados AC entre objetos de gasto 200.00, 300.00, entre categorías con ERP			
468		1,985,135,115	1,985,135,115	-
	Traslados AC entre objetos de gasto 200.00, 300.00, entre categorías de proyectos con ERP			
469		233,640,760	233,640,760	-
	Traslados entre Objetos del Gasto de la Administración Central, ID, con proyectos			
482		18,800,000	18,800,000	-
	Traslado entre Objetos del Gasto de la Administración Central con ERP (De Actividad a Proyecto)			
483		1,489,000	1,489,000	-

484	Traslado entre Objetos del Gasto de la Administración Central e ID (De Actividad a Proyecto)	48,561,000	48,561,000	-
485	Traslados entre Objetos del Gasto de la Administración Central (De Proyecto a Proyecto)	463,963,210	463,963,210	-
486	Traslados entre Objetos del Gasto de la Administración Central con ERP (De Proyecto a Actividad)	87,266,113	87,266,113	-
487	Traslados entre Objetos del Gasto de la Administración Central e ID, ID, ISS, Univ y EP (De Proyecto a Actividad)	74,435,602	74,435,602	-
490	Traslados entre Objetos del Gasto de la Administración Central con ERP	36,158,202,937	36,158,202,937	-
491	Traslados entre Objetos del Gasto de la Administración Central y/o Descentralizadas, SS,U, EPF,EPNF	9,698,912,142	9,698,912,142	-
492	Traslados de la Institución 449 Servicios Financieros de la Administración Central a AC e ID	2,956,568,967	2,956,568,967	-
493	Traslados de la Inst. 449 Servicios Financieros de la Admón. Central a AC e ID con ERP	2,434,172,292	2,434,172,292	-
494	Traslados de la Institución 449 Servicios Financieros de la Admón. Central a AC e ID con Proyecto	178,912,628	178,912,628	-
495	Traslados de la Inst. 449 Servicios Financieros de la Admón. Central a AC e ID con ERP con Proyecto	4,000,000	4,000,000	-
502	Corrección de Organismo Financiador - Gasto	53,000,000	53,000,000	-
592	Corrección de Organismos Financiadores	946,896,853	946,896,853	-
TOTAL GENERAL		141,801,770,016	108,838,456,976	32,963,313,040

Fuente: SIAFI

**H
O
N
D
U
R
A
S**

República de Honduras
Secretaría de Finanzas

**Informe de Liquidación del
Presupuesto General de
Ingresos y Egresos
de la República y de las
Instituciones Descentralizadas**

Ejercicio Fiscal 2021

Administración Descentralizada

Tegucigalpa. M.D.C. Abril, 2022

Liquidación del Presupuesto General de Ingresos y Egresos de la República

ADMINISTRACIÓN DESCENTRALIZADA **Ejercicio Fiscal 2021**

INTRODUCCIÓN	1
1. Comportamiento de los Ingresos y Egresos.....	2
1.1 Ingresos	2
1.2 Egresos	4
2. Aspectos Financieros del Presupuesto	5
2.1 Ahorro, Inversión y Financiamiento de la Administración Descentralizada	6
2.2 Resultado Presupuestario de la Administración Descentralizada.....	8
2.3 Presupuesto de Ingresos de la Administración Descentralizada	10
2.3.1 Ingresos Corrientes	13
2.3.2 Ingresos de Capital	21
2.3.3 Fuentes Financieras.....	22
2.4 Presupuesto de Egresos de la Administración Descentralizada.....	24
2.4.1 Egresos Corrientes.....	25
2.4.2 Egresos de Capital	27
2.4.3 Aplicaciones Financieras	29
2.4.4 Presupuesto por Nivel Institucional	29
2.5 Modificaciones Presupuestarias.....	31
3. Conclusiones	34
ANEXOS	37

Liquidación del Presupuesto General de Ingresos y Egresos de la República

ADMINISTRACIÓN DESCENTRALIZADA EJERCICIO FISCAL 2021

INTRODUCCIÓN

La Secretaría de Estado en el Despacho de Finanzas (SEFIN), en cumplimiento a lo dispuesto en el Artículo 53 de la Ley Orgánica del Presupuesto, ha elaborado el Informe de Liquidación del Presupuesto de Ingresos y Egresos de las Instituciones Descentralizadas, correspondiente al Ejercicio Fiscal 2021.

El informe incluye tres apartados que comprenden información relacionada al comportamiento de los ingresos y egresos para el periodo 2017 – 2021, aspectos financieros del presupuesto (ingresos, egresos y modificaciones presupuestarias), se realiza el comparativo a nivel del presupuesto vigente y recaudado en el caso de los ingresos y del presupuesto vigente y devengado en el apartado de los egresos; y se presentan las correspondientes conclusiones. El Presupuesto vigente, corresponde al aprobado por el Congreso Nacional más las modificaciones que de acuerdo con la Ley se realizaron durante el ejercicio fiscal.

El Informe de Liquidación incluye cifras del presupuesto en los diferentes momentos; en los ingresos, el recaudado y percibido y en el egreso, devengado y pagado.

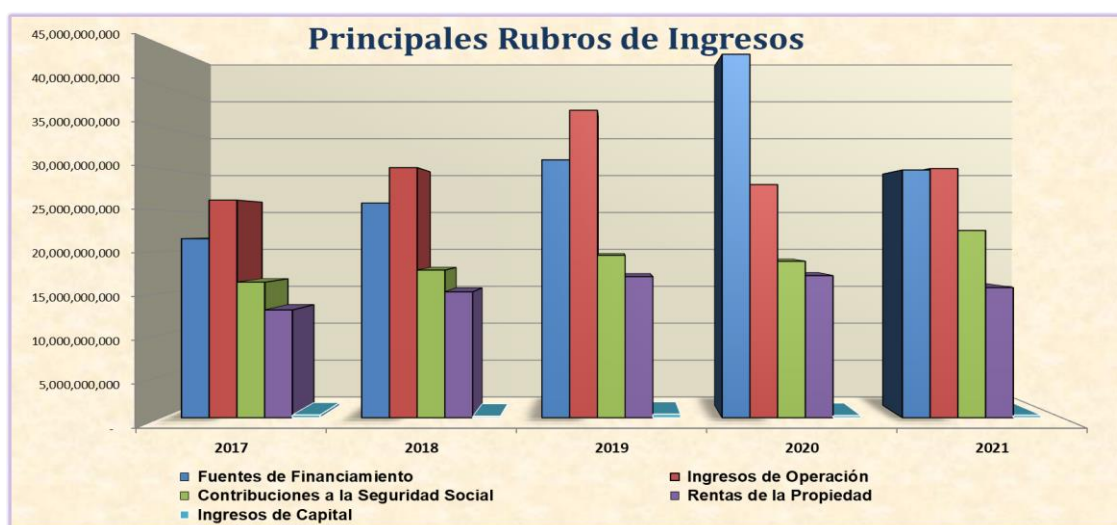
La fuente de información para el análisis y elaboración de este documento proviene de los datos registrados por las Instituciones de la Administración Descentralizada, en el Sistema de Administración Financiera Integrada (SIAFI).

1. Comportamiento de los Ingresos y Egresos

1.1 Ingresos

La Administración Descentralizada desarrolla diversidad de funciones que le permiten generar ingresos procedentes de diferentes actividades, en las que se destacan la venta de bienes y servicios realizados por las Empresas Públicas, las Contribuciones a la Seguridad Social generados por los Institutos de Previsión y Seguridad Social, ingresos por Rentas de la Propiedad correspondientes a intereses generados por depósitos, prestamos e inversiones en títulos y valores, realizadas principalmente por los Institutos Públicos de Previsión y Seguridad Social e Instituciones Financieras; así como las transferencias que reciben los Institutos Públicos y Universidades por parte de la Administración Central para su funcionamiento; asimismo se consideran los ingresos de capital registrados en transferencias de capital de la Administración Central y del Sector Externo para el financiamiento del programa de inversión y adquisición de equipo; y la Inversión Financiera que incluye la venta de títulos valores y recuperación de préstamos, producto de las inversiones realizadas por los Institutos de Previsión Social e Instituciones Financieras, y el endeudamiento y obtención de préstamos suscritos por las Empresas Públicas.

Los ingresos totales recaudados en el Ejercicio Fiscal 2021 ascendieron a 110,422,028,528 Lempiras monto inferior en 2.4% (2,704,769,558 Lempiras) con respecto a la recaudación del periodo 2020 (113,126,798,087 Lempiras), derivado principalmente del comportamiento decreciente en fuentes de financiamiento y rentas de la propiedad siendo los más significativos en términos absolutos, tal como se detalla en el siguiente gráfico:



Del total de ingresos recaudados en el periodo 2021, y según la clasificación económica, los más representativos corresponden a los ingresos corrientes con una recaudación de 80,135,974,372 Lempiras monto que supera en 16.0% (11,044,992,996 Lempiras) la recaudación del año 2020 (69,090,981,376 Lempiras) derivado del registro de mayores percepciones de ingresos en los rubros de Contribuciones a la Seguridad Social, Transferencias y Donaciones Corrientes y los Ingresos de Operación, denotando una mejora en dichos ingresos después de la reactivación de la economía post crisis Covid-19.

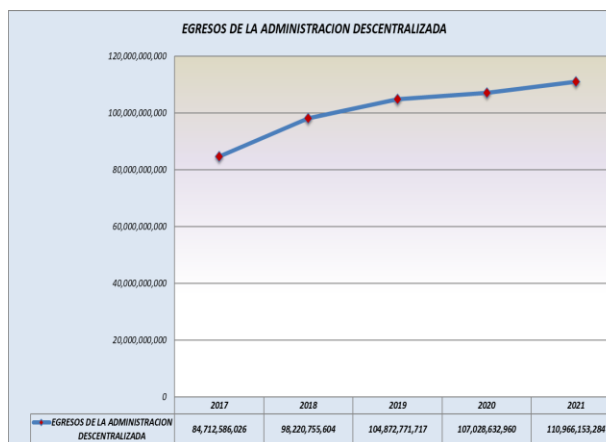
Los ingresos corrientes ascendieron a 80,135,974,372 Lempiras, internamente se destacan los ingresos de operación con un monto de 30,009,403,619 Lempiras, reflejando un incremento del 6.9% (1,923,899,287 Lempiras) respecto a la recaudación del año 2020 (28,085,504,332 Lempiras) producto de una mayor venta de bienes y prestación de servicios de las empresas públicas debido a la apertura de la economía post Covid; seguido por las contribuciones a la seguridad social con 22,556,724,497 Lempiras monto superior en 19.7% (3,711,908,977 Lempiras) con relación a la recaudación del periodo 2020 (18,844,815,520 Lempiras) producto de un incremento en las aportaciones de los sistemas de jubilaciones y pensiones y contribuciones al sistema de seguro social, derivado de la reactivación de la economía post Covid especialmente en el sector privado que en el 2020 afectó drásticamente al Instituto Hondureño de Seguridad Social (IHSS) e Instituto Nacional de Previsión del Magisterio (INPREMA); las rentas de la propiedad con un monto de 15,669,212,421 Lempiras, con un decremento de 8.4% (1,441,226,795 Lempiras) con respecto a lo recaudado en el año 2020 (17,110,439,215 Lempiras) derivado de la baja recaudación en los intereses por depósitos, títulos y valores e intereses por préstamos al sector privado, reportados por los institutos de previsión social e instituciones financieras.

Los Ingresos de Capital registran una recaudación de 294,362,586 Lempiras, reflejando un incremento del 14.5% (37,360,814 Lempiras) con relación a la recaudación del periodo 2020 (257,001,772 Lempiras) obedeciendo principalmente a incremento en las transferencias de capital de la Administración Central al Sector Descentralizado específicamente al Instituto Nacional Agrario (INA) como apoyo presupuestario para la adquisición de Tierras y a la Confederación de Deportiva Autónoma de Honduras (CONDEPAH) para el Fideicomiso Nacional de Apoyo y Promoción del Deporte. (ver Anexo No. 3 Programación y Recaudación de los Ingresos por Rubro).

1.2 Egresos

Históricamente las principales partidas de gastos corresponden a la remuneración de salarios, prestaciones sociales, adquisición de bienes y servicios, amortización de la deuda pública y en menor proporción a la inversión capitalizable y financiera.

Los egresos del periodo 2017 al 2019 muestran un comportamiento ascendente debido al crecimiento de los gastos operativos; en el 2019 se registró un incremento del 6.7% en comparación al 2018 el cual se originó por mayor actividad financiera mediante el otorgamiento de préstamos a corto y largo plazo además de la obtención de títulos valores, incidiendo en mayor

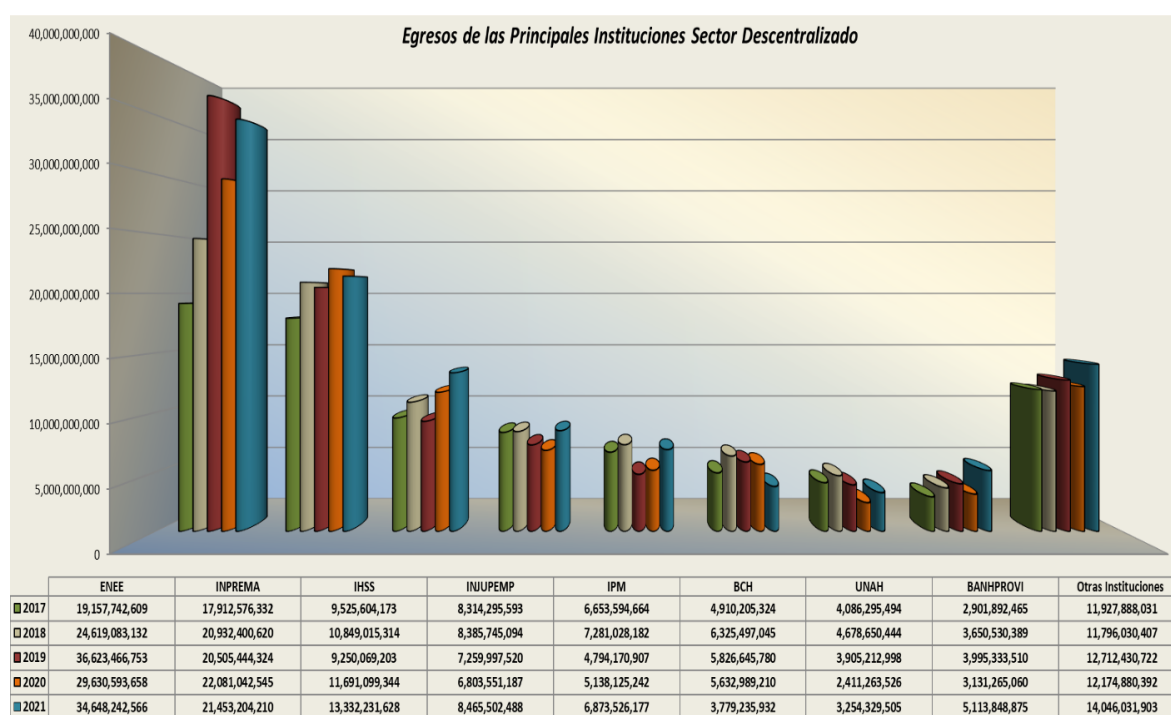


proporción la inversión realizada por el Instituto Nacional de Previsión del Magisterio (INPREMA), Banco Hondureño para la Producción y la Vivienda (BANHPROVI) e Instituto Nacional de Jubilaciones y Pensiones de los Empleados y Funcionarios del Poder Ejecutivo (INJUPEMP), similar comportamiento se observa en Materiales y Suministros, igual que los requerimientos de las Instituciones para el normal funcionamiento institucional.

Para el 2020 se registró un incremento de 2.1% (2,155,861,243 Lempiras) en comparación al 2019 situación que obedeció a cierre de la economía por la emergencia sanitaria y los embates de la naturaleza con los huracanes ETA e IOTA; las cifras registradas en el cierre 2021 muestran una mejoría. En los años 2020 en comparación al 2021 entre los cuales se registró un incremento del 3.7%, derivados de una mayor actividad financiera mediante el otorgamiento de préstamos a corto y largo plazo además de la obtención de títulos valores, incidiendo en mayor proporción la inversión realizada por el Instituto Nacional de Previsión del Magisterio (INPREMA), Banco Hondureño para la Producción y la Vivienda (BANHPROVI) e Instituto Nacional de Jubilaciones y Pensiones de los Empleados y Funcionarios del Poder Ejecutivo (INJUPEMP), similar comportamiento se observa en Materiales y Suministros, igual que los requerimientos de las Instituciones para el normal funcionamiento institucional.

La ejecución histórica a nivel de instituciones se aprecia en el siguiente gráfico, destacando según orden descendente la ejecución que durante el periodo 2017 a 2021, En el año 2021 se muestra más representativa en instituciones como la

Empresa Nacional de Energía Eléctrica (ENEE) que representa el 31.2% de los gastos totales del Sector, seguido por las Instituciones de Seguridad Social encabezando el Instituto Nacional de Previsión del Magisterio (INPREMA) con 19.3%; el Instituto Hondureño de Seguridad Social (IHSS) con un 12.0%, el Instituto Nacional de Jubilaciones y Pensiones de los Empleados y Funcionarios del Poder Ejecutivo (INUPEMP) con 7.6% y el Instituto de Previsión Militar (IPM) con 6.2%; de las Instituciones Financieras se destaca el Banco Hondureño para la Producción y la Vivienda (BANHPROVI) un 4.6%, y el Banco Central de Honduras (BCH) con un porcentaje de 3.4%; la Universidad Nacional Autónoma de Honduras (UNAH) 2.9% y el 12.8% restante corresponde a la ejecución del resto de instituciones del Sector Descentralizado.



2. Aspectos Financieros del Presupuesto

El presente análisis corresponde a la ejecución del Presupuesto de la Administración Descentralizada del Ejercicio Fiscal 2021.

2.1 Ahorro, Inversión y Financiamiento de la Administración Pública Descentralizada

Con base a cifras del presupuesto aprobado 2021, se proyectó un ahorro de 16,623,778,409 Lempiras, un superávit de 14,348,271,989 Lempiras, disminución de la inversión financiera de 25,283,399,592 Lempiras sin considerar endeudamiento público. Sin embargo, si hacemos un comparativo con relación al presupuesto vigente se muestra un resultado económico de 12,184,827,643 Lempiras, producto del efecto neto de las modificaciones presupuestarias que incrementaron el presupuesto de ingresos corrientes en 2,442,364,065 Lempiras destacándose la incorporación de fondos en transferencias corrientes de la Administración Central para financiar las actividades propias del Hospital Escuela Universitario (HEU), Servicio Autónomo Nacional de Acueductos y Alcantarillados (SANAA) para honrar los compromisos de pago de prestaciones laborales derivadas de la cancelación de personal en el marco del traslado del servicio de agua a la Alcaldía Municipal del Distrito Central y la Suplidora Nacional de Productos Básicos (BANASUPRO) para el pago de proveedores de los productos básicos que comercializa dicha institución.

Asimismo, los gastos corrientes se incrementaron en 6,881,314,831 Lempiras, incidiendo mayormente los gastos por consumo esencialmente Servicios No Personales donde se registra la compra de energía para reventa realizada por la Empresa Nacional de Energía Eléctrica (ENEE), seguido de las remuneraciones que incluye las contrataciones efectuadas de personal médico para atención en la emergencia sanitaria por Covid 19.

El presupuesto de recursos de capital fue incrementado, producto de las incorporaciones presupuestarias realizadas en la Confederación Deportiva Autónoma de Honduras (CONDEPAH) por transferencias de capital para el Fideicomiso Nacional de Apoyo y Promoción del Deporte y en el Instituto Nacional Agrario (INA) para financiar la adquisición de tierras a ser adjudicadas a empresas campesinas del sector reformado; estimando así un resultado financiero de 9,191,193,912 Lempiras en el presupuesto vigente.

En el presupuesto vigente la disminución de la inversión financiera asciende a 28,343,989,161 Lempiras y se registra un endeudamiento de 2,578,141,000 Lempiras, monto que no se encontraba consignado en el presupuesto aprobado, debido a la obtención de préstamos de la Empresa Hondureña de Telecomunicaciones (HONDUTEL) y el Banco Hondureño para la Producción y la Vivienda (BANHPROVI).

Al cierre del ejercicio fiscal 2021 se recaudaron 80,135,974,372 Lempiras en ingresos corrientes destacándose los ingresos de operación incidiendo mayormente la venta de servicios, contribuciones a la seguridad social y los intereses por depósitos y títulos y valores; se realizaron gastos corrientes por 75,605,486,947 Lempiras, siendo los más relevantes la compra de energía de la Empresa Nacional de Energía Eléctrica (ENEE), remuneraciones al personal permanente y las transferencias corrientes al sector privado, resultando al final del periodo un ahorro de 4,530,487,425 Lempiras, producto de mayor captación de ingresos corrientes con relación a las erogaciones de gastos corrientes.

Los recursos de capital ascendieron a 294,362,586 Lempiras, conformado por recursos propios de capital (venta de Inmuebles) con una recaudación 290,768 Lempiras y transferencias y donaciones de capital por 294,071,817 Lempiras, reflejando un incremento de 14.5% (37,360,814 Lempiras) con relación al monto ejecutado en 2020 debido a la mejora de las en este tipo de ingresos a raíz de la reapertura de la Economía después de la situación de emergencia sanitaria del país; en gastos de capital se ejecutaron 1,941,907,954 Lempiras, equivalentes a 38.1% con respecto al presupuesto vigente, reflejando un incremento en la ejecución de 17.8% (293,976,979 Lempiras) con relación al año 2020, producto de la suspensión de restricciones en la ejecución de este tipo de gastos implementadas para atender la situación de emergencia sanitaria en el país.

Al final del periodo se obtuvo un superávit presupuestario de 2,882,942,057 Lempiras, orientado a las aplicaciones financieras, la disminución de la inversión financiera ascendió 26,905,279,394 Lempiras destacándose la recuperación de préstamos de corto plazo; mediante endeudamiento se registró un monto de 2,577,091,677 Lempiras correspondiendo a la colocación de títulos y valores de deuda interna a largo plazo emitidos por la Empresa Nacional de Energía Eléctrica (ENEE) y la obtención de préstamos por 509,320,500 Lempiras de los cuales el 70.5% por el Banco Hondureño para la Producción y la Vivienda (BANHPROVI) y el 29.5% fue contraído por la Servicio Autónomo Nacional de Acueductos y Alcantarillados (SANAA); obteniendo al final del periodo fuentes totales por 29,329,402,382 Lempiras, orientando 32,285,185,192 Lempiras a la inversión financiera, la cual incluye la inversión en títulos valores, préstamos y fideicomisos; incremento de caja y bancos originado de mayores ingresos con relación a los gastos del periodo, y la amortización de la Deuda Pública alcanzó un monto de 1,133,573,191 Lempiras debido a los compromisos adquiridos en el servicio de la deuda pública interna y externa. (ver Anexo No. 1 Cuenta Ahorro, Inversión y Financiamiento).

SECRETARÍA DE FINANZAS

Cuenta Ahorro Inversión Financiamiento Ejercicio Fiscal 2021 (Cifras en Lempiras)

DENOMINACION	APROBADO	VIGENTE	DEVENGADO
CUENTA CORRIENTE			
Ingresos Corrientes	96,874,034,215	99,316,398,280	80,135,974,372
Gastos Corrientes	80,250,255,806	87,131,570,637	75,605,486,947
Resultado Económico: (Ahorro/Desahorro)	16,623,778,409	12,184,827,643	4,530,487,425
CUENTA CAPITAL			
Recursos de Capital	1,780,163,555	2,109,711,393	294,362,586
Gastos de Capital	4,055,669,975	5,103,345,124	1,941,907,954
Resultado Financiero: (Déficit/Superávit)	14,348,271,989	9,191,193,912	2,882,942,057
CUENTA DE FINANCIAMIENTO			
Disminución de Caja y Bancos	0	1,839,188,013	-662,289,189
Disminución de la Inversión Financiera	25,283,399,592	28,343,989,161	26,905,279,394
Endeudamiento Público	0	2,578,141,000	2,577,091,677
Obtención de Prestamos	2,497,830,000	1,425,188,291	509,320,500
RESULTADO FINANCIERO (SUPERAVIT)	14,348,271,989	9,191,193,912	0
Total Fuentes	42,129,501,581	43,377,700,377	29,329,402,382
APLICACIONES FINANCIERAS			
Inversión Financiera	39,521,327,969	39,962,881,014	32,285,185,192
Incremento de Caja y Bancos	0	0	-1,206,413,944
Amortizaciones Deuda y Disminución de Otros Pasivo	2,608,173,612	1,575,631,350	1,133,573,191
Resultado Financiero (Déficit)	0	0	-2,882,942,057
Total Usos de Fondos	42,129,501,581	41,538,512,364	29,329,402,382

2.2 Resultado Presupuestario de la Administración Descentralizada

Resultado Presupuestario de la Administración Descentralizada (Cifras en Lempiras)

Concepto	Fondos Nacionales			Fondos Externos			Total		
	2020	2021	Diferencia	2020	2021	Diferencia	2020	2021	Diferencia
INGRESOS	96,470,589,767	109,866,009,165	-13,395,419,398	16,656,208,320	556,019,364	16,100,188,956	113,126,798,087	110,422,028,529	2,704,769,558
Corrientes	68,934,590,514	79,949,888,314	-11,015,297,800	156,390,863	186,086,058	-29,695,195	69,090,981,377	80,135,974,372	-11,044,992,995
Recursos de Capital	39,397,347	283,749,780	-244,352,433	217,604,425	10,612,806	206,991,619	257,001,772	294,362,586	-37,360,814
Fuentes Financieras	27,496,601,906	29,632,371,071	-2,135,769,165	16,282,213,032	359,320,500	15,922,892,532	43,778,814,938	29,991,691,571	13,787,123,367
EGRESOS	99,615,998,026	109,203,719,976	-9,587,721,950	7,412,634,934	1,762,433,308	5,650,201,626	107,028,632,960	110,966,153,284	-3,937,520,324
Corrientes	68,022,620,738	75,151,220,036	-7,128,599,298	2,766,571,123	454,266,911	2,312,304,212	70,789,191,861	75,605,486,947	-4,816,295,086
De Capital	1,364,255,964	1,479,654,557	-115,398,593	283,675,011	462,253,397	-178,578,386	1,647,930,975	1,941,907,954	-293,976,979
Aplicaciones Financieras	30,229,121,324	32,572,845,383	-2,343,724,059	4,362,388,800	845,913,000	3,516,475,800	34,591,510,124	33,418,758,383	1,172,751,741
RESULTADO PRESUPUESTARIO	-3,145,408,259	662,289,189	-3,807,697,448	9,243,573,386	-1,206,413,944	10,449,987,330	6,098,165,127	-544,124,755	6,642,289,882

El cuadro anterior muestra el comportamiento de los ingresos totales captados en el ejercicio fiscal 2021 ascendiendo a un total de 110,422,028,529 Lempiras y conforme a la actividad económica que realiza el sector corresponden el 72.6% a Ingresos Corrientes procedentes principalmente de ingresos de operación, contribuciones a la seguridad social y rentas de la propiedad; el 27.2% corresponde a las Fuentes Financieras que comprenden la obtención de préstamos, emisión de títulos y activos financieros; el restante 0.2% a Recursos de Capital procedentes principalmente de transferencias de capital de la Administración Central.

Los ingresos captados en el 2021 muestran una disminución de 2.4% (2,704,769,558 Lempiras), con relación al 2020, variación influenciada principalmente por las fuentes financieras que disminuyeron en 13,787,123,367 Lempiras, atribuyéndose este comportamiento descendente a la disminución en la obtención de Prestamos de la Empresa Nacional de Energía Eléctrica (ENEE) y el Banco Hondureño para la Producción y la Vivienda (BANHPROVI); (Ver anexo N°2 Estado de Resultados Presupuestario de la Administración Descentralizada).



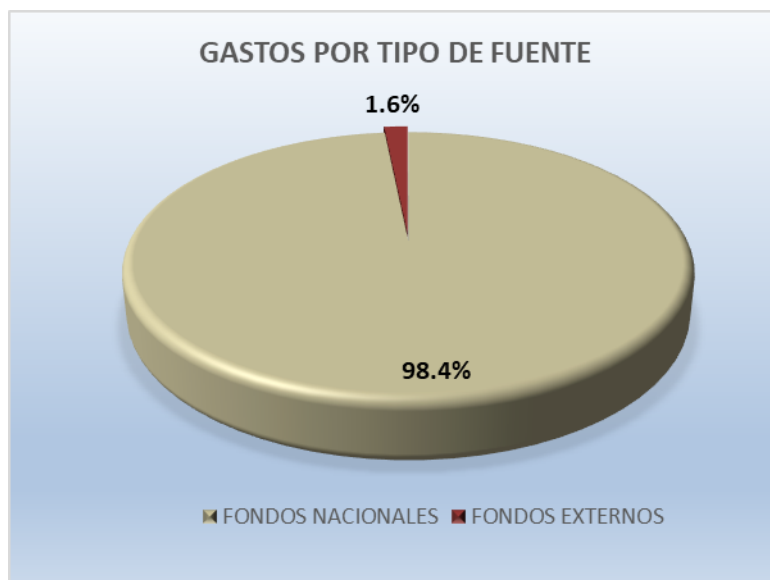
La clasificación del ingreso por tipo de fuente nos muestra que durante el periodo 2021 del total recaudado el 99.0% (109,866,009,165 Lempiras) corresponde a fondos nacionales, generados a través de las contribuciones a la seguridad social, ingresos de operación y rentas de la propiedad, entre los más

representativos; el restante 1.0% (556,019,364 Lempiras) corresponde a fondos externos por donaciones de organismos internacionales, transferencias corrientes y la obtención de préstamos sectoriales de la Administración Central a Largo Plazo.

A nivel del gasto por tipo de fuente, el 98.4% (109,203,719,976 Lempiras) del gasto devengado en el Sector Descentralizado se financió con fondos nacionales y el restante 1.6% (1,762,433,308 Lempiras) de Fondos Externos).

De los fondos nacionales el 89.8% (98,023,496,435 Lempiras) procede de recursos propios, el 7.4% (8,080,143,671 Lempiras) del

tesoro nacional y el 2.5% (2,738,585,859 Lempiras) del crédito interno; en cuanto a los fondos externos, el 79.0% (1,391,895,155 Lempiras) procede de los créditos provenientes principalmente del Banco Interamericano de Desarrollo, Banco Centroamericano de Integración Económica y la Agencia Internacional del Japón; mientras que el restante 21.0% (370,538,153 Lempiras) procede de donaciones, iniciativa multilateral de alivio de la de la deuda.



2.3 Presupuesto de Ingresos de la Administración Descentralizada

El ejercicio fiscal 2021 fue un año de reactivación de la economía después del estado de emergencia decretado producto de la pandemia por Covid-19 y por los efectos de las tormentas tropicales ETA e IOTA, fenómenos naturales que causaron serios daños en la infraestructura, pérdidas materiales y humanas afectando con efectos colaterales a las familias y a la economía del país en general, situación que impacto significativamente en las finanzas públicas, el Gobierno de la República implemento medidas de contención de gastos y reasignación de los recursos públicos priorizando la atención de las necesidades en el área de salud, alimentación y bioseguridad de la población directamente afectada, así como las acciones de reconstrucción de la infraestructura.

El Presupuesto de ingresos aprobado ascendió a 126,435,427,362 Lempiras y modificado en un monto de 7,338,000,763 Lempiras, finalizando el ejercicio fiscal con un presupuesto vigente de 133,773,428,125 Lempiras, las modificaciones realizadas en el periodo y que afectaron los ingresos son las siguientes:

- ✓ Modificaciones por ampliación presupuestaria ascendieron a 8,386,595,172, destacándose la incorporación de fondos con un monto de 2,647,790,020 Lempiras, provenientes de la Colocación de Títulos y Valores de la Deuda Interna a Largo Plazo asignados a la Empresa Nacional de Energía Eléctrica (ENEE), para pagos de la deuda por compra de energía; asimismo se incorporaron fondos nacionales en el presupuesto del Instituto Hondureño de Seguridad Social (IHSS) por 1,740,000,000 Lempiras, procedentes de recursos propios resultantes de la liquidación 2020 y orientados a inversiones en títulos y valores; al Servicio Nacional Autónomo de Acueductos y Alcantarillados (SANAA) se le incorporaron 855,551,189 Lempiras provenientes de Transferencias de la Administración Central por un total de 306,250,000 Lempiras, Transferencias Corrientes de Gobiernos Locales con 360,000,000 Lempiras y 188,757,648 Lempiras de Transferencias Corrientes de la Administración Central Fuente 21 - Crédito Externo, del Organismo Financiador 173 - Banco Interamericano de Desarrollo (BID) en el Marco del Convenio de Crédito Externo BID-4878/BL-HO incorporaciones destinadas a financiar el pago de indemnizaciones por cesantía a los empleados del Servicio Autónomo Nacional de Acueductos y Alcantarillados (SANAA) como parte del compromiso según el Manual Operativo Proyecto para Fortalecer los Servicios de Agua Potable de Tegucigalpa en cumplimiento a la Ley Marco del Sector de Agua Potable y Saneamiento, Decreto 118-2003 y PCM 024-2020, como contraparte (Aporte del Gobierno conformidad con el proceso de transferencia de los servicios de agua potable y saneamiento del SANAA a la Alcaldía Municipal del Distrito Central (AMDC) y 543,541 Lempiras por incorporación de recursos propios, orientados a cubrir gastos de funcionamiento.
- ✓ Se realizaron traslados internos sin afectar el monto total del presupuesto por un total de 13,166,093,271 Lempiras necesarios para la consecución de objetivos institucionales de las diferentes instituciones del sector.
- ✓ En el período 2021 se efectuaron creaciones de espacio presupuestario con por un monto de 6,597,547,727 Lempiras de fuente 21 organismo 266 The Bank New York Mellon y fuente 22 organismo 141 Taiwán (República de China Nacionalista), Con base al Artículo 3 del Decreto Legislativo No.182-2020 en el INA, UNAH, UPNFM, UNA, HEU, ENEE y BANHPROVI, asimismo se efectuaron disminuciones de espacio presupuestario de fuente 11 Tesoro Nacional a fuente 21 organismo 266 The New York Mellon por un total de 7,646,142,136 Lempiras con base en Artículo el 3 del Decreto Legislativo No.182-2020. (Ver Anexo No.10 Administración Descentralizada Tipos de Modificaciones).

SECRETARÍA DE FINANZAS

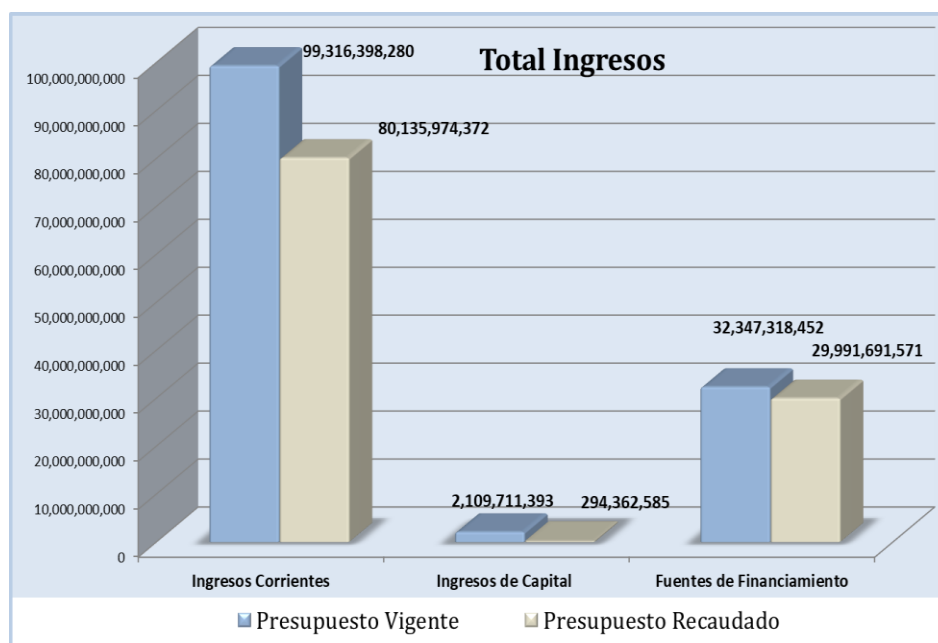
Ingresos Totales Cifras en Lempiras

Descripción	Aprobado	Vigente	Recaudado	Percibido	% de Recaudación
Ingresos Corrientes	96,874,034,215	99,316,398,280	80,135,974,372	79,829,724,372	80.7
Ingresos de Capital	1,780,163,555	2,109,711,393	294,362,585	294,362,586	14.0
Fuentes de Financiamiento	27,781,229,592	32,347,318,452	29,991,691,571	29,840,041,057	92.7
TOTAL INGRESOS	126,435,427,362	133,773,428,125	110,422,028,528	109,964,128,015	82.5

Al cierre del Ejercicio Fiscal 2021 se alcanzó una recaudación de 110,422,028,528 Lempiras, representando el 82.5% con relación al presupuesto vigente, dentro de este monto se destacan los Ingresos Corrientes con 80,135,974,372 Lempiras, los que representan el 80.7% del presupuesto vigente, porcentaje de ejecución que ha incrementado 16.0% con relación a la captación del 2020 evidenciando una mejora posterior a la apertura de la economía nacional después de la situación de emergencia sanitaria por la pandemia Covid-19, derivando en mayores ingresos por venta de bienes y servicios generados principalmente por las Universidades e Institutos Públicos. En este periodo se destacan los ingresos de operación (30,009,403,619 Lempiras) representando el 71.5% del presupuesto vigente, sobresaliendo la venta de servicios de energía eléctrica (23,005,575,090 Lempiras), las contribuciones a la seguridad social (22,556,724,497 Lempiras) cifra que sobrepasó el presupuesto vigente en 3%, derivado de las contribuciones patronales y los aportes personales generados por los institutos de previsión y seguridad social; y rentas de la propiedad (15,669,212,421 Lempiras) equivalente a 73.2% del presupuesto vigente, sobresaliendo los ingresos por intereses por depósitos y títulos y valores producto de las inversiones financieras realizadas por los Institutos Previsión y Seguridad Social e Instituciones Financieras.

Los ingresos de capital ascendieron a 294,362,585 Lempiras equivalentes a 14.0% con relación al presupuesto vigente, influyendo en la baja ejecución la reducción aplicada en las transferencias debido a la priorización de los recursos públicos.

En fuentes de financiamiento se registra un total de 29,991,691,571 Lempiras, representando el 92.7% del presupuesto vigente captación destacándose la recuperación de préstamos de corto plazo y venta de títulos y valores generados por los Institutos Públicos de Previsión y Seguridad Social; colocación de títulos y valores emitidos por la Empresa Nacional de Energía Eléctrica (ENEE).



La gráfica anterior muestra el comparativo de los ingresos según el presupuesto vigente y la recaudación al cierre del ejercicio fiscal 2021, destacándose de acuerdo a la clasificación económica, los ingresos corrientes con una recaudación del 72.6% del monto total recaudado en el 2021, recaudación una tanto baja incidiendo aun la situación de pandemia Covid-19; las fuentes de financiamiento alcanzaron el 27.2% debido a que no se recurrió a la obtención de préstamos, y los ingresos de capital alcanzaron un 0.3% del total del ingresos, porcentaje de recaudación derivado de la disminución de las transferencias de capital que reciben las Instituciones Descentralizadas de la Administración Central.

2.3.1. Ingresos Corrientes

Los ingresos corrientes son recaudados conforme a la aplicación de precios, tasas, tarifas, aportes patronales y personales (Institutos Públicos de Previsión y Seguridad Social) y planes de arbitrios (Universidades), los intereses generados por las inversiones financieras realizadas en las Instituciones Financieras y de Previsión Social y por las transferencias corrientes.

El presupuesto aprobado en concepto de Ingresos Corrientes ascendió a 96,874,034,215 Lempiras el cual fue modificado en 2,442,364,065 Lempiras, finalizando el periodo con un presupuesto vigente de 99,316,398,280 Lempiras, de los cuales el 99.6% (98,883,154,825 Lempiras) corresponde a fondos nacionales y el 0.4% (433,243,455 Lempiras) a fondos externos, los ingresos corrientes recaudados ascendieron a 80,135,974,372 Lempiras destacándose el incremento de

los ingresos de operación sobresaliendo la venta de servicios de energía eléctrica, las contribuciones a la seguridad social por contribuciones patronales y los aportes personales generados por los institutos de previsión y seguridad social; y rentas de la propiedad específicamente por intereses por depósitos y títulos y valores producto de las inversiones financieras realizadas por los Institutos Previsión y Seguridad Social e Instituciones Financieras.

En el periodo se alcanzó una recaudación de 80,135,974,372 Lempiras equivalente a un 80.7% con relación al presupuesto vigente, porcentaje atribuido a la inestabilidad economía por la situación post pandemia por covid-19 impactando en los ingresos por venta de bienes y servicios que generan principalmente las Universidades y los Institutos Públicos, asimismo las transferencias se disminuyeron como medida de contención del gasto.

La mayor captación se registra en ingresos de operación con una recaudación de 30,009,403,619 Lempiras, representando el 71.5% con relación al presupuesto vigente, destacándose la venta de servicios de energía eléctrica realizada por la Empresa Nacional de Energía Eléctrica (ENEE) por 23,005,575,090 Lempiras, seguido de la venta de servicios generados por el resto de las Empresas Públicas; Las contribuciones a la seguridad social se sobre ejecuto en un 3% (657,766,061 Lempiras) del presupuesto vigente y procedentes de las contribuciones patronales y los aportes personales generados por los Institutos de Previsión y Seguridad Social; y las rentas de la propiedad representan el 73.2% del presupuesto vigente sobresaliendo los ingresos de intereses por depósitos internos y externos, y títulos y valores realizados por los Institutos de Previsión y Seguridad Social e Instituciones Financieras.

Ingresos Corrientes Cifras en Lempiras

Descripción	Aprobado	Vigente	Recaudado	Percibido	% de Recaudación
Ingresos No Tributarios	644,658,397	841,851,843	938,368,814	938,368,814	111.5
Contribuciones a la Seguridad Social	21,898,958,436	21,898,958,436	22,556,724,497	22,556,724,497	103.0
Contribuciones a Otros Sistemas	1,727,510,463	1,805,758,601	1,807,607,351	1,807,607,351	100.1
Ventas de Bienes y Servicios del Gobierno General	859,126,327	876,869,375	645,459,367	645,459,367	73.6
Ingresos de Operación	41,953,359,229	41,953,902,770	30,009,403,619	30,009,403,619	71.5
Rentas de la Propiedad	21,327,184,992	21,402,455,149	15,669,212,421	15,669,212,421	73.2
Transferencias y Donaciones Corrientes	8,463,236,371	10,536,602,106	8,509,198,304	8,202,948,304	80.8
TOTAL	96,874,034,215	99,316,398,280	80,135,974,372	79,829,724,372	80.7

A continuación, se incluye el análisis de los ingresos más representativos en el Sector Descentralizado:

Ingresos no Tributarios: con un presupuesto aprobado de 644,658,397 Lempiras, modificado en 197,193,446 Lempiras, finalizando con un presupuesto vigente de 841,851,843 Lempiras, se incorporaron 7,723,043 Lempiras, procedentes de la Tasa de verificación de concentraciones económicas generado por la Comisión para la Defensa y la Promoción de la Competencia (CDPC), incorporación de 167,919,618 Lempiras en el Patronato Nacional de la Infancia (PANI), provenientes del rubro Concesión Operación Lotería Electrónica; 19,936,490 Lempiras en el Instituto Hondureño de Turismo (IHT) proveniente de canon por beneficios y 1,614,295 Lempiras generado por la Comisión Nacional de Bancos y Seguros (CNBS) mediante el rubro Otros No Tributarios.

El monto recaudado ascendió a 938,368,814 Lempiras, sobrejecuteándose en 11.5% (96,516,971 Lempiras) con relación al presupuesto vigente, porcentaje justificado por la mejora de la recaudación de este tipo de ingresos después de la apertura de la economía que se mantuvo el cierre temporal de instituciones por la pandemia Covid-19.

Dentro de estos ingresos, se registra la recaudación por concesión operación lotería electrónica con un monto de 477,523,477 Lempiras, sobrepasando el presupuesto vigente en 20.6% (81,603,859 Lempiras), producto de los ingresos generados por el Patronato Nacional de la Infancia (PANI) mediante el Convenio con la Corporación Comercial Canadiense y el Gobierno de Honduras por la concesión de la operación de lotería electrónica, seguido de la emisión de constancias y certificaciones y tasas varias, por un valor de 265,335,574 Lempiras, monto recaudado por las siguientes instituciones: Instituto de Previsión Militar (IPM), Instituto Nacional de Jubilaciones y Pensiones de los Empleados y Funcionarios del Poder Ejecutivo (INJUPEMP), Instituto de Previsión Social de los Empleados de la Universidad Nacional Autónoma de Honduras (INPREUNAH) y el Instituto Hondureño de Turismo (IHT) y la Comisión para la Defensa y la Promoción de la Competencia (CDPC).

SECRETARÍA DE FINANZAS

Ingresos No Tributarios

Cifras en Lempiras

Descripción	Aprobado	Vigente	Recaudado	Percibido	% de Recaudación
Tasas	181,766,107	189,489,150	265,335,574	265,335,574	140.0
Derechos	28,000	28,000	9,000	9,000	32.1
Cánones y Regalías	228,000,000	415,856,108	477,523,477	477,523,477	114.8
Multas	112,647,994	112,647,994	118,729,083	118,729,083	105.4
Otros no Tributarios	122,216,296	123,830,591	76,771,680	76,771,680	62.0
TOTAL	644,658,397	841,851,843	938,368,814	938,368,814	111.5

Contribuciones a la Seguridad Social: con un presupuesto aprobado de 23,626,468,899 Lempiras modificándose en 78,248,138 finalizando el período con un presupuesto vigente de 23,704,717,037 Lempiras en el período se incorporaron 78,248,138 a la Comisión Nacional de Bancos y Seguros (CNBS) provenientes de los Aportes del Sistema Asegurador.

En este periodo se registró una recaudación de 24,364,331,848 Lempiras, superando en 2.8% (659,614,811 Lempiras) el presupuesto vigente, correspondiendo a los aportes patronales y cotizaciones de los participantes de los cinco (5) Institutos Públicos de Previsión y Seguridad Social: Instituto Hondureño de Seguridad Social (IHSS), Instituto Nacional de Jubilaciones y Pensiones de los Empleados y Funcionarios del Poder Ejecutivo (INJUPEMP), Instituto Nacional de Previsión del Magisterio (INPREMA), Instituto de Previsión Militar (IPM) e Instituto de Previsión Social de los Empleados de la Universidad Nacional Autónoma de Honduras (INPREUNAH).

Ingresos por Contribuciones a la Seguridad Social

Cifras en Lempiras

Descripción	Aprobado	Vigente	Recaudado	Percibido	% de Recaudación
Contribuciones del Sector Privado al Sistema de Jubilación y Pensiones	2,511,083,411	2,511,083,411	2,885,154,974	2,885,154,974	114.9
Contribuciones del Sector Público al Sistema de Jubilación y Pensiones	11,819,080,732	11,819,080,732	11,442,273,674	11,442,273,674	96.8
Contribuciones del Sector Privado al Sistema de Seguro Social	5,062,248,739	5,062,248,739	6,811,624,781	6,811,624,781	134.6
Contribuciones del Sector Público al Sistema de Seguro Social	2,506,545,554	2,506,545,554	1,417,671,068	1,417,671,068	56.6
Contribuciones a Otros Sistemas	1,727,510,463	1,805,758,601	1,807,607,351	1,807,607,351	100.1
TOTAL	23,626,468,899	23,704,717,037	24,364,331,848	24,364,331,848	102.8

Estos ingresos incrementaron en un 19.3% (3,947,318,679 Lempiras) con relación al Ejercicio Fiscal 2020 debido a la mejora en las recaudaciones por aportes patronales y cotizaciones derivado de la apertura de la economía después de las restricciones sanitarias por la pandemia Covid-19. (ver Anexo No. 3 Programación y Recaudación de los Ingresos por Rubro).

Dentro de esta clasificación se incluyen las contribuciones a Otros Sistemas con una recaudación de 1,807,607,351 Lempiras, equivalente al 100.1% con relación al presupuesto vigente, provenientes de aportes del sistema asegurador en la Comisión Nacional de Bancos y Seguros (CNBS), los aportes patronales al Instituto Nacional de Formación Profesional (INFOP), y del sistema cooperativo al Consejo Nacional Supervisor de Cooperativas (CONSUCOOP).

Venta de Bienes y Servicios del Gobierno General: con un presupuesto aprobado de 589,126,327 Lempiras, modificado en 17,743,048 Lempiras, producto de la incorporación de recursos propios generados por la venta de bienes varios en el Instituto Nacional Agrario (INA), los que fueron orientados a fortalecer la asignación de prestaciones laborales, complementos y otras asistencias sociales, cerrando el periodo con un presupuesto vigente de 876,869,375 Lempiras, de los cuales se registró una recaudación de 645,459,368 Lempiras representando un 73.6% de ejecución con respecto al presupuesto vigente, porcentaje derivado de la baja captación observada en Instituciones como la Universidad Nacional Autónoma de Honduras (UNAH), Instituto Hondureño de Antropología e Historia (IAH), Hospital Escuela Universitario (HEU), Universidad de Ciencias Forestales (UNACIFOR) e Instituto Nacional de Estadísticas (INE) y por las medidas implementadas ante la emergencia sanitaria por la pandemia Covid-19.

Dichos recursos fueron generados a través de la venta de bienes y prestación de servicios ofrecidos por diferentes Instituciones del Sector Descentralizado, entre otros se puede mencionar capacitaciones, servicios turísticos, venta de billetes de lotería y servicios estudiantiles proporcionados por las Universidades.

Ingresos por Ventas de Bienes y Servicios Gobierno General

Cifras en Lempiras

Descripción	Aprobado	Vigente	Recaudado	Percibido	% de Recaudación
Venta de Bienes	705,684,571	723,427,619	574,779,226	574,779,226	79.5
Venta de Servicios	153,441,756	153,441,756	70,680,142	70,680,142	46.1
TOTAL	859,126,327	876,869,375	645,459,367	645,459,367	73.6

Ingresos de Operación: con un presupuesto aprobado de 41,953,359,229 Lempiras, modificado en 543,541 Lempiras, finalizando el periodo con un presupuesto vigente de 41,953,902,770 Lempiras, se realizó la incorporación de recursos derivados de la venta bruta de bienes varios generados por el Servicio Autónomo Nacional de Acueductos y Alcantarillados (SANAA).

La recaudación ascendió a 30,009,403,619 Lempiras equivalentes al 71.5% del presupuesto vigente, la baja recaudación es producto de la situación por la pandemia Covid-19, dado que aun con la apertura de la economía no se ha logrado el ritmo normal de algunas empresas impidiendo la generación de ingresos por venta de bienes y servicios según lo contemplado en el presupuesto.

Dentro de estos, se destaca la recaudación por venta bruta de servicios con un monto de 25,817,156,244 Lempiras, representando el 68.2% con respecto al presupuesto vigente, porcentaje derivado de la situación económica del país lo que originó la suspensión del pago de los servicios públicos por parte de los clientes; se destaca la venta de energía eléctrica que realiza la Empresa Nacional de Energía Eléctrica (ENEE) con un monto de 23,005,575,090 Lempiras representando una recaudación de un 66.8% y el restante 33.2% corresponde a ventas de servicios de telecomunicaciones, portuarios, acueductos y alcantarillados, entre los más representativos del Sector.

En ingresos de las Instituciones Financieras se registra una recaudación de 2,627,262,798 Lempiras, misma que sobrepaso el presupuesto vigente en 2.3% (58,037,684 Lempiras), destacándose la recaudación de 1,591,434,711 Lempiras generados por el Banco Central de Honduras (BCH) principalmente de comisiones por servicios bancarios y cambiarios realizadas en el Sistema Nacional Bancario; seguido de 992,027,187 Lempiras generados por el Banco Hondureño para la Producción y la Vivienda (BANHPROVI) por intereses de préstamos y comisiones por servicios bancarios prestados y 128,444,371 Lempiras procede de los intereses de préstamos y comisiones por servicios bancarios generados por el Banco Nacional de Desarrollo Agrícola (BANADESA).

Ingresos de Operación Cifras en Lempiras

Descripción	Aprobado	Vigente	Recaudado	Percibido	% de Recaudación
Venta Bruta de Bienes	2,080,195,607	1,053,546,415	997,808,975	997,808,975	94.7
Venta Bruta de Servicios	36,803,143,073	37,830,335,806	25,817,156,244	25,817,156,244	68.2
Ingresos Financieros de Instituciones Financieras	2,569,225,114	2,569,225,114	2,627,262,798	2,627,262,798	102.3
Ingresos de No Operación	500,795,435	500,795,435	567,175,602	567,175,602	113.3
TOTAL	41,953,359,229	41,953,902,770	30,009,403,619	30,009,403,619	71.5

Rentas de la Propiedad: con un presupuesto aprobado de 21,327,184,992 Lempiras, el cual presento modificaciones en el periodo por 75,270,157 Lempiras registrándose un presupuesto vigente de 21,402,455,149 Lempiras. En este período se incorporaron 75,270,157 Lempiras generados por BANHPROVI mediante intereses por Títulos y Valores Internos.

Al cierre del ejercicio fiscal se registró una recaudación de 15,669,212,421 Lempiras, representando el 73.2% del presupuesto vigente, destacándose los ingresos de intereses por depósitos (internos y externos) con un monto de 6,079,529,095 Lempiras, seguido de los intereses por títulos y valores por 5,453,380,811 Lempiras y los intereses por préstamos al Sector Privado con 3,691,118,982 Lempiras, siendo estos los más representativos producto de la rentabilidad de los ahorros e inversiones financieras realizadas principalmente por los Institutos de Previsión y Seguridad Social e Instituciones Financieras.

Estos ingresos se ven disminuidos en 1,441,226,795 Lempiras, con relación al periodo 2020 debido a menores ingresos de intereses depósitos generados por las instituciones financieras y por títulos y valores generados por los Institutos de Previsión y Seguridad Social e Instituciones Financieras. (ver Anexo No. 3 Programación y Recaudación de los Ingresos por Rubro).

Rentas de la Propiedad Cifras en Lempiras

Descripción	Aprobado	Vigente	Recaudado	Percibido	% de Recaudación
Intereses por Prestamos al Sector Privado	4,672,578,302	4,672,578,302	3,691,118,982	3,691,118,982	79.0
Intereses por Prestamos al Sector Público	0	0	1,073,921	1,073,921	0
Intereses por Depositos	8,873,623,460	8,873,623,460	6,079,529,095	6,079,529,095	68.5
Intereses por Titulos y Valores	7,311,179,513	7,386,449,670	5,453,380,811	5,453,380,811	73.8
Beneficios por Inversiones Empresariales	244,286,004	244,286,004	146,152,171	146,152,171	59.8
Alquileres	225,517,713	225,517,713	171,232,165	171,232,165	75.9
Otros Derechos sobre la Propiedad	0	0	126,725,276	126,725,276	0
TOTAL	21,327,184,992	21,402,455,149	15,669,212,421	15,669,212,421	73.2

Transferencias y Donaciones Corrientes: con un presupuesto aprobado por 8,463,236,371 Lempiras registrándose modificaciones por 2,073,365,735 Lempiras, alcanzando un presupuesto vigente de 10,536,602,106 Lempiras; modificaciones realizadas por incorporación de fondos en conceptos de Transferencias Corrientes de la Administración Central, destacándose asignación al Servicio Autónomo Nacional de Acueductos y Alcantarillados (SANAA) se le incorporaron 855,007,648 Lempiras fondos provenientes de la Administración Central y de Gobiernos Locales (AMDC) para pago de pasivo laboral, asimismo la incorporación de 688,080,674 Lempiras al Hospital Escuela Universitario (HEU) fondos orientados a ,a la Suplidora Nacional de Productos Básicos (BANASUPRO) 135,000,000 Lempiras orientados al pago de proveedores de los productos que comercializa dicha institución; Asimismo, en el Instituto de Crédito Educativo (EDUCREDITO) refleja la incorporación de fondos procedentes de transferencia corriente de la administración central por un total de 101,892,260 Lempiras, las que en su totalidad corresponden al Programa Presidencial Honduras Becas 20/20 los que en base a ley se incorporaron al instituto para ser transferidos a dicho programa donde se registró la ejecución de dichos fondos, así mismo a la Universidad Nacional Autónoma de Honduras (UNAH) se le incorporaron 9,052,101 Lempiras recursos orientados fortalecer la asignación de Becas Nacionales para cumplir reajuste del 10.0% a cada beca asignada conforme Convenio SESAL-UNAH-IHSS para el desarrollo del Programa de Estudios de Posgrados en Medicina.

Al cierre del período fiscal 2021 se registró una recaudación de 8,509,198,304 Lempiras equivalentes al 80.8% con relación al presupuesto vigente, ejecución es producto de la reducción aplicada a las transferencias corrientes que reciben las Instituciones Descentralizadas de la Administración Central, las cuales se

disminuyeron en 2020 producto de la emergencia sanitaria y de acuerdo con lo establecido en el Decreto Legislativo No. 92-2020 manteniéndose las mismas cifras para el ejercicio fiscal 2021.

Transferencias y Donaciones Corrientes

Cifras en Lempiras

Descripción	Aprobado	Vigente	Recaudado	Percibido	% de Recaudación
Transferencias y Donaciones Corrientes del Gobierno General	8,426,636,653	10,500,002,388	8,508,648,304	8,202,398,304	81.0
Transferencias y Donaciones Corrientes del Sector Externo	35,994,718	35,994,718	0	0	0.0
Transferencias y Donaciones Corrientes de Empresas	345,000	345,000	300,000	300,000	87.0
Transferencias y Donaciones Corrientes de las Instituciones Públicas Financieras	260,000	260,000	250,000	250,000	96.2
TOTAL	8,463,236,371	10,536,602,106	8,509,198,304	8,202,948,304	80.8

2.3.2 Ingresos de Capital

El presupuesto aprobado en ingresos de capital ascendió a 1,780,163,555 Lempiras y corresponden a ingresos por venta de activos y transferencias de capital; registrándose modificaciones presupuestarias por 329,547,838 Lempiras, alcanzando un presupuesto vigente de 2,109,711,393 Lempiras al final del ejercicio fiscal; se destaca la incorporación de Transferencias de Capital de la Administración Central provenientes de fondos nacionales para la Confederación Deportiva Autónoma de Honduras (CONDEPAH) por 144,870,700 Lempiras, orientados al Fideicomiso Nacional de Apoyo y Promoción del Deporte, la incorporación de 47,884,880 Lempiras al Instituto Nacional Agrario (INA) para la adquisición de tierras para ser adjudicadas a empresas campesinas del sector reformado en apego al Decreto Legislativo 37-99 del 30/4/1999 y donación de capital de organismos internacionales por 69,649,020 para financiar el programa de inversión de la Empresa Nacional de Energía Eléctrica (ENEE).

La recaudación registrada ascendió 294,362,586 Lempiras, representando un 14.0% con relación al presupuesto vigente, mostrando un bajo nivel de realización el que obedece a que las transferencias de la Administración Central y los ingresos que provienen del Sector Externo no fueron recibidas según lo presupuestado, obedeciendo a la disminución de las transferencias de capital que reciben las Instituciones Descentralizadas procedentes de la Administración Central, las cuales se disminuyeron por la emergencia sanitaria y de acuerdo lo establecido en el Decreto Legislativo No. 92-2020 manteniéndose los mismos niveles de restricción para el ejercicio fiscal 2021.

La recaudación del periodo proviene de transferencias de capital del Gobierno Central por un monto de 292,577,807 Lempiras, seguido de las transferencias y donaciones de capital de empresas por 1,258,401 Lempiras y transferencias y donaciones de capital del sector privado por 235,610 Lempiras correspondiendo ambas a donaciones en especie realizadas al Instituto Nacional Agrario (INA), los restantes 290,768 Lempiras procedieron de la venta de inmuebles.

Ingresos de Capital Cifras en Lempiras

Descripción	Aprobado	Vigente	Recaudado	Percibido	% de Recaudación
Recursos Propios de Capital	6,208,214	6,208,214	290,768	290,768	4.7
Venta de Inmuebles	6,208,214	6,208,214	290,768	290,768	4.7
Transferencias y Donaciones de Capital	1,773,955,341	2,103,503,179	294,071,817	294,071,817	14.0
Transferencias y Donaciones de Capital del Gobierno General	1,604,721,341	1,850,160,921	292,577,807	292,577,807	15.8
Transferencias y Donaciones de Capital del Sector Externo	169,234,000	251,848,247	0	0	0.0
Transferencias y Donaciones de Capital del Sector Privado	0	235,610	235,610	235,610	100.0
Transferencias y Donaciones de Capital de Empresas	0	1,258,401	1,258,400	1,258,400	100.0
TOTAL	1,780,163,555	2,109,711,393	294,362,585	294,362,585	14.0

2.3.3 Fuentes Financieras

El Presupuesto aprobado en fuentes financieras ascendió a 27,781,229,592 Lempiras, registrando modificaciones presupuestarias por un monto de 4,566,088,860 Lempiras, resultando un presupuesto vigente de 32,347,318,452 Lempiras, producto de la incorporación de 2,578,141,000 Lempiras a la Empresa Nacional de Energía Eléctrica (ENEE) provenientes de la Colocación de Títulos y Valores de la Deuda Interna a Largo Plazo y destinados al pago de la deuda por compra de energía; al Instituto Hondureño de Seguridad Social (IHSS) 1,740,000,000 Lempiras procedentes de recursos propios resultantes de la liquidación 2020 y orientados a inversiones en títulos y valores.

Al cierre del ejercicio fiscal 2021 se registró una ejecución de 29,991,691,571, Lempiras, representando una recaudación del 92.7% con relación al presupuesto vigente, debido a una mayor recuperación de préstamos de corto plazo, reportados por las instituciones de previsión social y empresas públicas financieras, la colocación de títulos y valores registrada en la Empresa Nacional de Energía Eléctrica (ENEE); dichos ingresos corresponden a la Disminución de la Inversión Financiera, Endeudamiento Público y la Obtención de Préstamos.

SECRETARÍA DE FINANZAS

En concepto de Disminución de la Inversión Financiera se registran 26,905,279,394 Lempiras representando un 95.0% con relación al presupuesto vigente, recursos procedentes de la venta de títulos valores por 10,600,987,080 Lempiras, destacándose la inversión realizada por el Instituto Nacional de Previsión del Magisterio (INPREMA) y el Banco Hondureño para la Producción y la Vivienda (BANHPROVI); y recuperación de préstamos por 11,062,182,833 Lempiras producto de los préstamos de consumo que otorgan a su población afiliada los Institutos de Previsión Social: Instituto Nacional de Jubilaciones y Pensiones de los Empleados y Funcionarios del Poder Ejecutivo (INJUPEMP), Instituto Nacional de Previsión del Magisterio (INPREMA), Instituto de Previsión Militar (IPM) e Instituto de Previsión Social de los Empleados de la Universidad Nacional Autónoma de Honduras (INPREUNAH); también se registra el retorno de capital invertido en los préstamos para vivienda, producción y MIPYME que otorgan las instituciones financieras como el Banco Hondureño para la Producción y la Vivienda (BANHPROVI) y el Banco Nacional de Desarrollo Agrícola (BANADESA).

El endeudamiento público a través de la emisión de bonos ascendió a 2,577,091,677 Lempiras, colocándose títulos y valores a largo plazo en un 99.9% con relación al presupuesto vigente, recursos obtenidos mediante Crédito Interno por la Empresa Nacional de Energía Eléctrica (ENEE).

Fuentes de Financiamiento Cifras en Lempiras

Descripción	Aprobado	Vigente	Recaudado	Percibido	% de Recaudación
Disminución de la Inversión Financiera	25,283,399,592	28,343,989,161	26,905,279,394	26,753,628,880	94.9
Venta de Títulos y Valores	11,408,323,795	11,927,977,573	10,600,987,080	10,600,987,080	88.9
Recuperación de Préstamos de Corto Plazo	11,504,391,843	11,504,391,843	11,062,182,833	11,062,182,833	96.2
Recuperación de Préstamos de Largo Plazo	2,370,683,954	3,007,399,286	3,285,426,521	3,285,426,521	109.2
Fondos de Fideicomisos de Años Anteriores	0	65,032,446	65,032,446	65,032,446	100.0
Disminución de Disponibilidades de Años anteriores	0	1,839,188,013	1,891,650,514	1,740,000,000	102.9
Endeudamiento Público	0	2,578,141,000	2,577,091,677	2,577,091,677	100.0
Colocación de Títulos y Valores a Largo Plazo	0	2,578,141,000	2,577,091,677	2,577,091,677	100.0
Obtención de Préstamos	2,497,830,000	1,425,188,291	509,320,500	509,320,500	35.7
Obtención de Préstamos a Largo Plazo	0	0	150,000,000	150,000,000	0.0
Obtención de Préstamos Sectoriales a Largo Plazo	2,497,830,000	1,425,188,291	359,320,500	359,320,500	25.2
TOTAL	27,781,229,592	32,347,318,452	29,991,691,571	29,840,041,057	92.7

Los Prestamos obtenidos en el periodo, ascendieron a 509,320,500 Lempiras representando el 35.7% de la asignación del presupuesto vigente; la obtención de préstamos se registró en el presupuesto de las siguientes instituciones:

- ✓ El Banco Hondureño para la Producción y la Vivienda (BANHPROVI) registra préstamo por 359,320,500 Lempiras, representando un 25.2% del presupuesto vigente, fondos provenientes de Crédito Externo otorgado por Banco Centroamericano de Integración Económica (BCIE), destinados a financiar la ejecución del Programa para la Reactivación Económica a través de la MIPYME en la crisis y Post Crisis Covid-19.
- ✓ La Empresa Hondureña de Telecomunicaciones (HONDUTEL) registra préstamo por un monto de 150,000,000 Lempiras procedente de la banca Privada siendo orientado cubrir el déficit derivado de los bajos niveles de captación de ingresos por facturación de servicios telefónicos a raíz de la caída del tráfico telefónico por los medios tradicionales y supresión masiva de líneas.

2.4 Presupuesto de Egresos de la Administración Pública Descentralizada

El presupuesto aprobado para el Ejercicio Fiscal 2021 ascendió a 126,435,427,362 Lempiras, el cual fue modificado en el transcurso del Ejercicio Fiscal pasando a un Presupuesto vigente de 133,773,428,125 Lempiras con una ejecución de 110,966,153,284 Lempiras, monto equivalente a un 83.0% con relación al presupuesto vigente.

Egresos Totales

Descripción	Aprobado	Vigente	Devengado	Pagado	% de Ejecución
Gasto Corriente	80,250,255,806	87,131,570,637	75,605,486,947	62,144,857,066	86.8
Gasto de Capital	4,055,669,975	5,103,345,124	1,941,907,954	1,668,358,645	38.1
Aplicaciones Financieras	42,129,501,581	41,538,512,364	33,418,758,383	33,418,758,383	80.5
TOTAL EGRESOS	126,435,427,362	133,773,428,125	110,966,153,284	97,231,974,094	83.0

Al analizar la ejecución de gastos de acuerdo a la clasificación económica, se identifica que el 68.1% (75,605,486,947 Lempiras) corresponde a gastos corrientes, estos comprenden gastos en servicios personales y prestaciones sociales derivado de los compromisos laborales, la adquisición de bienes y servicios en los que destacan la compra de energía para reventa en la ENEE cuya ejecución ascendió a 24,831,322,391 Lempiras, insumos para servicios médicos, productos farmacéuticos y medicinales registrados en el IHSS y el Hospital Escuela Universitario principalmente; gastos por comisiones bancarias en las

Instituciones financieras; y en transferencias corrientes los conceptos más representativos corresponden a jubilaciones y pensiones, gastos registrados básicamente en las instituciones de Seguridad Social.

Las Aplicaciones Financieras muestran una ejecución de 33,418,758,383 Lempiras, cantidad equivalente a 80.5% con respecto al presupuesto vigente; comprenden la inversión financiera con 32,285,185,192 representando el 96.6% con respecto al total ejecutado y orientados a la adquisición de títulos y valores, concesión de préstamos, conforme a la actividad financiera realizadas por los Institutos de Previsión (INJUPEMP, INPREMA, IPM, INPREUNAH), y las Financieras (BANHPROVI y BANADESA); la Amortización de la Deuda Pública refleja una baja ejecución de 3.4% (1,133,573,191 Lempiras) debido a que instituciones como INFOP y BANADESA no realizaron los pagos de las obligaciones de deuda interna y externa, conforme el calendario previsto.

En gastos de capital se registran 1,941,907,954 Lempiras, monto equivalente a 38.1% respecto al presupuesto vigente; comprenden la inversión real directa siendo la más relevante las construcciones con 766,979,765 Lempiras y Maquinaria y Equipo con 509,507,554 Lempiras, conceptos equivalentes a 39.5% y 26.2% respecto al monto total ejecutado respectivamente, inversiones capitalizables que registran las Instituciones por diversos proyectos de inversión. También contribuye la ejecución de los Fideicomisos con un monto de 353,606,108 Lempiras representando el 18.2% del total ejecutado en esta clasificación económica.

2.4.1 Egresos Corrientes

Egresos Corrientes

(Cifras en Lempiras)

Descripción	Aprobado	Vigente	Devengado	Pagado	% de Ejecución
Remuneraciones a los empleados	19,016,227,081	20,480,897,872	17,394,063,722	17,008,090,167	84.9
Uso de bienes y servicios	36,972,278,470	41,056,450,156	37,937,336,701	24,936,644,277	92.4
Intereses	5,859,754,556	6,406,260,970	3,042,416,564	3,042,416,564	47.5
Transferencias y donaciones corrientes	18,401,995,699	19,187,961,639	17,231,669,959	17,157,706,058	89.8
GASTO CORRIENTE	80,250,255,806	87,131,570,637	75,605,486,947	62,144,857,066	86.8

En estos gastos corrientes se aprobó un presupuesto de 80,250,255,806 Lempiras, monto incrementado mediante modificaciones presupuestarias alcanzando un presupuesto vigente de 87,131,570,637 Lempiras y ejecutado en 75,605,486,947 Lempiras, es decir un 86.8% del presupuesto vigente. A nivel de detalle se destacan los siguientes conceptos:

Remuneraciones a los empleados: el presupuesto vigente fue de 20,480,897,872 Lempiras alcanzando una ejecución de 84.9% (17,394,063,722 Lempiras); dentro de estos destacan los sueldos y salarios y colaterales (decimotercer mes, decimocuarto mes, vacaciones y aportes patronales) del personal permanente con un monto de 14,174,148,499 Lempiras equivalentes a 81.5% de las remuneraciones; estos gastos permitieron cubrir una planta laboral de 34,867 puestos con un incremento de 313 puestos respecto al número registrado en el ejercicio fiscal 2020 (31,554 puestos), variación observada especialmente en plazas permanentes y registrados principalmente en el IHSS, BANASUPRO, BCH, BANADESA y CNBS; en concepto de prestaciones laborales se registra un monto de 1,630,375,817 Lempiras, mayor en 31.1% con respecto a lo ejecutado en 2020 (1,308,934,501 Lempiras) variación observada principalmente en el SANAA por cancelación del personal del Sistema Metropolitano la cual fue de 884,205,628 Lempiras representando el 54.2% con respecto a lo ejecutado en este concepto.

Con respecto al personal no permanente se registra una ejecución de 1,272,493,334 Lempiras representando el 86.4% con respecto al presupuesto vigente y comprende las asignaciones de sueldos y salarios, Decimotercer mes, Decimocuarto mes y contribuciones al IHSS e INFOP; en el 2021 se reportan 4,089 puestos no permanentes evidenciando una disminución de 14 puestos con relación al 2020.

Uso de Bienes y Servicios: con un presupuesto vigente de 41,056,450,156 Lempiras y una ejecución de 92.4% (37,937,336,701 Lempiras); destacando los gastos correspondientes a la compra (24,831,322,391 Lempiras) de energía para reventa en la ENEE para la prestación del servicio de energía eléctrica, seguido de los servicios comerciales y financieros con un monto de 2,822,483,175 Lempiras, valor que incluye pagos realizados por la ENEE por servicios de la Empresa Energía Honduras (EEH) en concepto de toma de lectura, facturación, recaudación y depuración de la base de datos; compra de productos químicos, farmacéuticos por 2,012,049,805 Lempiras dentro de los cuales se registra la compra de insumos de bioseguridad, vacunas en el IHSS, material médico y quirúrgico en el IHSS y el Hospital Escuela, pago de Impuestos, derechos, tasas y gastos judiciales con una ejecución de 1,593,828,086 Lempiras monto superior en 53.1% respecto al monto registrado en 2020, de esta asignación el 80.6% (1,284,483,945 Lempiras) corresponden a pago de demandas judiciales por reintegros y nivelaciones salariales por despidos injustificados de años anteriores en la ENEE. Asimismo, contribuyen las demandas laborales canceladas por HONDUTEL, HONDUCOR y el HEU, entre otras menos representativas.

Intereses: se presupuestaron 6,406,260,970 Lempiras cuya ejecución alcanzo el 47.5% (3,042,416,564 Lempiras) del presupuesto vigente; en estos destacan intereses de títulos y valores y deuda externa pagados por el BCH, intereses por prestamos internos y deuda externa de la ENEE y BANHPROVI. Con relación al 2020, este subgrupo muestra una reducción del 52.5% (3,363,844,405.82 monto) debido a menores pagos registrados en la ENEE, SANAA y en las Instituciones Financieras, también influye las instituciones que no realizaron los pagos conforme el calendario de obligaciones de deuda interna y externa, situación observada en INFOP y BANADESA.

Transferencias Corrientes: ascendieron a 17,231,669,959 Lempiras monto equivalente a 89.8% respecto al presupuesto vigente; incluyen el pago de jubilaciones y pensiones a los afiliados de las instituciones de seguridad social, conceptos que representan el 97.2% (16,747,116,020 Lempiras) de los gastos registrados en este grupo e incrementaron en 9.6% (1,614,316,948 Lempiras) respecto al 2020 debido a mayor población jubilada y la revalorización de las pensiones, el restante 2.8% corresponde a las transferencias que por Ley se otorgan al IHADFA, a Organismos Internacionales como pago de cuotas, transferencias a la Administración Central, específicamente la realizada por la ENP y destinada a gastos de funcionamiento de la Comisión Nacional de Protección Portuaria (CNPP) y a la Comisión Nacional de Logística, esta última creada mediante Decreto Ejecutivo No.PCM-053-2018. Asimismo, se incluye pago becas con una ejecución de 154,609,742 Lempiras por los programas de capacitaciones que las instituciones brindan al personal. Las transferencias incrementaron en 8.6% con relación a las otorgadas en el 2020, debido principalmente al comportamiento creciente observado en las jubilaciones y pensiones que registran los institutos de previsión.

2.4.2 Egresos de Capital

Egresos de Capital

Descripción	Aprobado	Vigente	Devengado	Pagado	% de Ejecución
Inversión en formación bruta de capital fijo	3,839,669,975	4,616,060,506	1,504,936,846	1,231,387,537	32.6
Transferencias de Capital	216,000,000	487,284,618	436,971,108	436,971,108	89.7
GASTO DE CAPITAL	4,055,669,975	5,103,345,124	1,941,907,954	1,668,358,645	38.1

El presupuesto aprobado para gastos de capital ascendió a 4,055,669,975 Lempiras; se realizaron modificaciones en el periodo resultando un presupuesto vigente de 5,103,345,124 Lempiras y ejecutado en 1,941,907,954 Lempiras, monto equivalente a 38.1% del presupuesto, porcentaje derivado de la baja ejecución de obras de los proyectos de inversión.

De acuerdo al cuadro anterior, la inversión en formación bruta de capital fijo ascendió a 1,504,936,846 Lempiras por ejecución de construcciones, adiciones, mejoras de edificios y obras urbanísticas, conceptos equivalentes a 51.0% (766,979,765 Lempiras) de la inversión de formación bruta de capital fijo; a nivel institucional sobresalen la ejecución de las obras realizadas por los proyectos de la ENEE como ser: Apoyo al Programa Nacional de Transmisión de Energía Eléctrica con 316,373,420 Lempiras, Electrificación Rural en Lugares Aislados con 71,621,636 Lempiras, Proyecto de Rehabilitación y Repotenciación del Complejo Hidroeléctrico Cañaveral-Río Lindo registra una ejecución de 45,073,170 Lempiras, Apoyo a la Integración de Honduras en el Mercado Regional (MER) con 11,148,434 Lempiras, Apoyo al Plan Estratégico de Acceso Universal a Electricidad con una ejecución de 10,547,751 Lempiras, Apoyo al Desarrollo Sostenible de las Energías Renovables reporta 6,513,979 Lempiras, además de Mejoras en las Represas Hidroeléctricas (daños a cortinas); los proyectos de inclusión social a la educación superior e impulso de la producción sustentable (UNA/PINPROS) y las mejoras en los centros regionales de Comayagua, Mistruk, Tomalá y Catacamas realizadas por la Universidad Nacional de Agricultura (UNA). También se incluyen inversiones por un valor de 552,091,328 Lempiras, orientadas a la adquisición de equipo médico, sanitario, hospitalario e instrumental requerido por el IHSS y el Hospital Escuela Universitario para fortalecimiento de las unidades de atención y manejo de pacientes con COVID-19, equipos varios de oficina, equipo de computación y equipo de transporte adquiridos por varias instituciones del sector.

Las transferencias de capital muestran una ejecución de 436,971,108 Lempiras equivalentes a 89.7% del presupuesto vigente, incluye la transferencia del IHT por 20,000,000 Lempiras a la Secretaría de Estado en el Despacho de Infraestructura y Servicios Públicos (INSEP) en cumplimiento al Convenio Subsidiario de co-ejecución del proyecto “Reparación Concreto Hidráulico de Tramos de Carretera en el Municipio de Roatán Departamento de Islas de la Bahía” según Decreto PCM-072-2017, asimismo, la transferencia realizada por el Patronato Nacional de la Infancia al Fideicomiso “Fondo Social Reducción de la Pobreza, recursos destinados al financiamiento de varios programas sociales. Las transferencias de capital muestran un incremento de 15.1% con relación al valor ejecutado en el 2020, principalmente por el comportamiento de los proyectos de inversión y obras antes mencionadas.

2.4.3 Aplicaciones Financieras

Egresos por Aplicaciones Financieras

Descripción	Aprobado	Vigente	Devengado	Pagado	% de Ejecución
Inversión Financiera	39,521,327,969	39,962,881,014	32,285,185,192	32,285,185,192	80.8
Amortización de Deuda	2,608,173,612	1,575,631,350	1,133,573,191	1,133,573,191	71.9
APLICACIONES FINANCIERAS	42,129,501,581	41,538,512,364	33,418,758,383	33,418,758,383	80.5

En el 2021 se aprobó un presupuesto de 42,129,501,581 Lempiras para Aplicaciones Financieras el cual fue modificado, cerrando con un presupuesto vigente de 41,538,512,364 Lempiras, la reducción se refleja principalmente en la amortización de la deuda, particularmente en el servicio de la deuda pública interna a corto plazo debido a reprogramación de pagos en el BCH; la ejecución de esta categoría alcanzó un monto de 33,418,758,383 Lempiras de los cuales se destaca la inversión financiera con 32,285,185,192 Lempiras monto que incluye 13,635,243,351 Lempiras destinados a préstamos a corto plazo y largo plazo, adquisición títulos y valores producto de la inversión financiera que realizan las Instituciones de Seguridad Social y BANHPROVI. La amortización de la deuda ascendió a 1,133,573,191 Lempiras representando el 71.9% del presupuesto vigente producto de la amortización realizada por BANHPROVI, UNAH, HONDUTEL, ENP, BCH y ENEE; instituciones como INFOP y BANADESA no cumplieron con estas obligaciones de deuda conforme a la calendarización de dichas obligaciones.

2.4.4 Presupuesto por Nivel Institucional

De la ejecución reportada en el Ejercicio Fiscal 2021 (110,968,207,311 Lempiras), el 46.6% corresponde a los Institutos de Seguridad Social, sobresaliendo el INPREMA con 21,453,204,210 Lempiras; 35.8% corresponde a gastos realizados por las Empresas Públicas Nacionales producto de las operaciones empresariales; destacando la ENEE con una ejecución de 34,648,242,566 Lempiras; un 8.8% corresponde a la ejecución realizada por las Instituciones Públicas de las cuales destaca el BCH con 3,779,235,932 Lempiras; el restante 8.9% corresponde a la ejecución realizada por las demás Instituciones, principalmente las Universidades Nacionales, y dentro de estas, la UNAH con 3,254,329,506 Lempiras.

SECRETARÍA DE FINANZAS

Presupuesto por Nivel Institucional de la Administración Descentralizada

Cód	Nivel Institucional	Presupuesto Anual				% de Ejecución
		Aprobado	Vigente	Devengado	Pagado	
1	Institutos Públicos Autonomos	2,898,199,217	3,739,817,735	3,150,423,532	3,149,911,854	84.2
2	Institutos de la Seguridad Social	59,909,203,134	61,649,203,134	51,684,295,119	51,684,295,119	83.8
3	Universidades Nacionales	7,794,789,189	8,645,499,964	6,685,109,132	6,684,833,203	77.3
4	Empresas Publicas Nacionales	41,138,395,826	44,816,207,305	39,690,815,576	39,689,549,156	88.6
5	Instituciones Publicas Financieras	14,694,839,996	14,922,699,987	9,757,563,951	9,757,563,951	65.4
Total General		126,435,427,362	133,773,428,125	110,968,207,311	110,966,153,284	83.0

Respecto al financiamiento por tipo de fuente de los gastos realizados en el periodo, el 98.4% (109,203,719,976 Lempiras) corresponde a fondos nacionales procedentes de recursos propios que generan las Instituciones, fondos del tesoro nacional, Crédito Interno y Donaciones Internas; los fondos externos ascendieron a 1,762,433,308 Lempiras equivalentes a 50.1% del presupuesto vigente y procedieron principalmente de Crédito Externo de The International Commercial Bank of China, BID y Agencia Internacional del Japón; el detalle por fuente de financiamiento se muestra a continuación:

Presupuesto por Fuentes Administración Descentralizada

Cód.	Descripción	Aprobado	Vigente	Devengado	Pagado
11	Tesoro Nacional	8,548,888,298	10,085,357,275	8,080,143,671	7,539,198,116
12	Recursos Propios	113,774,049,650	117,065,311,090	98,023,496,435	84,907,540,173
13	Crédito Interno	0	2,741,371,060	2,738,585,859	2,738,585,859
14	Donaciones Internas	0	1,494,011	1,494,010	1,494,010
17	Aportes Internos	0	360,000,000	360,000,000	349,141,516
21	Crédito Externo	3,907,260,696	3,023,560,635	1,391,895,155	1,384,732,199
22	Donaciones Externas	169,234,000	251,848,247	126,052,346	66,796,414
26	MDRI	0	113,653,293	113,653,293	113,653,293
27	Alivio de la Deuda - Club de Paris	35,994,718	130,832,514	130,832,514	130,832,514
Total General		126,435,427,362	133,773,428,125	110,966,153,284	97,231,974,094

2.5 Modificaciones Presupuestarias

El Presupuesto de Ingresos y Egresos de la Administración Descentralizada fue modificado mediante ampliaciones y disminuciones, observando para cada caso la

normativa legal contentiva en la Ley Orgánica del Presupuesto y las Disposiciones Generales del Presupuesto de Ingresos y Egresos para el Ejercicio Fiscal 2021.

Dentro de estas las más representativas son las registradas en el presupuesto de la ENEE de las cuales las más relevantes se detallan a continuación:

- ✓ Ampliación por incorporación de Donaciones Externas, por un valor de 45,601,720 Lempiras fondos orientados al financiamiento del Programa Educación en Eficiencia Energética y autorizada en atención a la Nota Técnica No. 12 de fecha 11/03/2021.
- ✓ Ampliación presupuestaria por un valor de 2,050,141,000 Lempiras según lo establecido en el Artículo 2 del Decreto Legislativo No. 059-2021 de fecha 26/07/2021 mediante el cual se autoriza a la ENEE a adquirir un nuevo endeudamiento por un monto de 9,000,000,000 Lempiras para cubrir obligaciones financieras adquiridas por la empresa, estos fondos fueron orientados a la Compra de Energía Eléctrica para Reventa.
- ✓ Creación de espacio presupuestario por un monto de 24,047,300 Lempiras fondos necesarios para atender las actividades programadas en la Carta Convenio entre el Gobierno de la República de China (TAIWAN) y el Gobierno de la Republica de Honduras para el Programa de Educación en Eficiencia Energética. Modificación autorizada con Nota Técnica 012-2021.

En el IHSS se realizó una incorporación de recursos propios por disponibilidades de años anteriores por un monto de 1,740,000,000 Lempiras, autorizada mediante Dictamen No.031-DGP-ID de fecha 12 de mayo del 2021, fondos orientados a inversiones en Títulos y Valores observando lo establecido en el Reglamento de Inversiones de la Comisión Nacional de Bancos y Seguros.

En el SANAA se realizaron modificaciones por un monto total de 855,551,189, siendo las más relevantes:

- ✓ Ampliación por un valor de 188,757,648 Lempiras, recursos externos provenientes de donaciones y convenios de préstamo previamente aprobados por el Poder Legislativo y orientados a financiar el proceso de cancelación del pago de pasivo laboral a los empleados cancelados por el

traslado del sistema de acueductos del Distrito Central a la Alcaldía Municipal del Distrito Central.

- ✓ Ampliación por un valor de 306,250,000 Lempiras, procedentes de transferencias corrientes de la Administración Central, fondos orientados al proceso de transferencia de los servicios de agua potable y saneamiento del SANAA a la Alcaldía Municipal del Distrito Central (AMDC).
- ✓ Ampliación por donaciones internas por un valor de 360,000,000 Lempiras, fondos asignados como contraparte de la Alcaldía Municipal del Distrito Central (AMDC) para efectuar el pago de indemnizaciones por cesantía a los empleados del SANAA.

En el Hospital Escuela Universitario (HEU) se realizaron ampliaciones por incorporación de Transferencias de la Administración Central por un valor total de 740,580,206 Lempiras, fondos necesarios para la ejecución del Proyecto "Llave en Mano" para la reconstrucción y remodelación general del área de quirófanos y demás áreas críticas del HEU, cumplir con sentencia en firme por Demandas Judiciales, gastos originados por la situación de emergencia por la Covid-19 entre otros; asimismo, se registraron 3 modificaciones por creación de espacio presupuestario por un valor total de 1,060,392,603 Lempiras procedentes de transferencias corrientes de la Administración Central por sustitución de fondos, recursos que eran necesarios para atención de emergencia sanitaria COVID-19.

Dentro de las modificaciones por traslados internos se destacan las realizadas por las Empresas Públicas representando el 50.1% (3,677,811,479 Lempiras) del monto total de aumentos y disminuciones, dentro de estas la más representativa es la registrada en la ENEE por un valor de 2,441,378,718 Lempiras requeridos para fortalecer las estructuras de compra de energía para reventa, proyectos de inversión y otras prioridades operativas; de las realizadas por los Institutos de Seguridad Social sobresale la del I IHSS por un monto de 1,740,000,000 Lempiras, fondos destinados a la inversión de Títulos y Valores, asimismo las Universidades Nacionales registraron modificaciones por 850,710,775 Lempiras dentro de estas el 87.1% (740,580,674 Lempiras) corresponden al Hospital Escuela Universitario por recursos asignados para la compra de suministros médicos y farmacéuticos y atención de emergencia sanitaria COVID-19, los Institutos Autónomos registraron incorporaciones por un monto de 841,618,518 Lempiras, de los cuales destacan las registradas por el Patronato Nacional de la Infancia (PANI) por incorporaciones de los fondos procedentes del Convenio de la República de Honduras y Canadá, en el Instituto Hondureño de Turismo la incorporación de fondos procedentes de la Tasa por Servicios Turísticos (4%).

Modificación por Nivel Institucional de la Administración Descentralizada

Cód	Nivel Institucional	Acumulado		
		Aumento	Disminución	Monto
1	Institutos Públicos Autonomos	1,151,881,239	310,262,721	841,618,518
2	Institutos de la Seguridad Social	9,688,932,465	7,948,932,465	1,740,000,000
3	Universidades Nacionales	7,429,047,502	6,578,336,727	850,710,775
4	Empresas Publicas Nacionales	6,600,666,713	2,922,855,234	3,677,811,479
5	Instituciones Publicas Financieras	3,286,664,572	3,058,804,581	227,859,991
Total General		28,157,192,491	20,819,191,728	7,338,000,763

A nivel de fuente de financiamiento, las modificaciones presupuestarias por incorporaciones y traslados (7,338,000,763 Lempiras) se realizaron en las fuentes de recursos propios, Crédito Interno y tesoro nacional.

Los fondos del Tesoro Nacional muestran modificaciones por 1,536,468,977 Lempiras y corresponden principalmente a la incorporación de fondos al IHMA y BANASUPRO, recursos que se destinaron a atender prioridades de seguridad alimentaria en el país y reducir el impacto de la pandemia mundial COVID-19 en los sectores vulnerables del país.

Modificaciones por Fuente Administración Descentralizada

Cód.	Descripción	Aumento	Disminución	Monto
11	Tesoro Nacional	5,365,735,830	3,829,266,853	1,536,468,977
12	Recursos Propios	15,608,418,080	12,317,156,640	3,291,261,440
13	Crédito Interno	2,745,371,060	4,000,000	2,741,371,060
14	Donaciones Internas	1,494,011	0	1,494,011
17	Aportes Internos	360,000,000	0	360,000,000
21	Crédito Externo	3,702,711,206	4,586,411,267	-883,700,061
22	Donaciones Externas	141,196,747	58,582,500	82,614,247
26	MDRI	113,653,293	0	113,653,293
27	Alivio de la Deuda - Club de París	118,612,264	23,774,468	94,837,796
Total Modificaciones		28,157,192,491	20,819,191,728	7,338,000,763

De acuerdo a las modificaciones realizadas en fondos externos, estos disminuyeron en 592,594,725 Lempiras y corresponden a la disminución de Crédito Externo por un monto neto de 883,700,061 Lempiras, dentro de estos se destaca la registrada en el Banco Hondureño para la Producción y la Vivienda (BANHPROVI), disminuyendo los fondos del Programa para la Reactivación Económica a través de la MYPIIME en la Crisis y Post Crisis COVID-19 en Honduras del Convenio BCIE 2248, recursos que se obtendrían del Banco Centroamericano de Integración Económica (BCIE) por un monto de 1,072,641,709 Lempiras. También, las ampliaciones de fondos externos por un monto de 480,046,984 de estos del 35.2% corresponden a recursos del Hospital Escuela Universitario, 31.9% al Servicio Autónomo Nacional de Acueductos y Alcantarillados (SANAA), 11.8% a la Empresa Nacional de Energía Eléctrica (ENEE) y el 2.2% restante en el Instituto Nacional de Formación Profesional (INFOP).

3. Conclusiones

1. En el periodo 2021 los ingresos corrientes fueron mayores que los gastos corrientes, derivando un ahorro de 4,530,487,425 Lempiras; producto de mayor captación de ingresos corrientes alcanzando un monto de 80,135,974,372 Lempiras, destacándose los ingresos de operación incidiendo mayormente la venta de servicios, contribuciones a la seguridad social y los intereses por depósitos y títulos y valores; los gastos corrientes se realizaron por el orden de 75,605,486,947 Lempiras, siendo los más relevantes la compra de energía de la Empresa Nacional de Energía Eléctrica (ENEE), remuneraciones al personal permanente y las transferencias corrientes al sector privado y las transferencias corrientes al sector privado.
2. El presupuesto de Ingresos aprobado por 126,435,427,362 Lempiras, fue modificado en el transcurso del Ejercicio Fiscal 2021 por un monto de 7,338,000,763 Lempiras, finalizando el ejercicio fiscal con un presupuesto vigente de 133,773,428,125 Lempiras, destacándose las modificaciones por ampliación presupuestaria por un valor de 8,386,595.172 Lempiras, destacándose la incorporación de fondos con un monto de 2,578,141,000 Lempiras, provenientes de la Colocación de Títulos y Valores de la Deuda Interna a Largo Plazo asignados a la Empresa Nacional de Energía Eléctrica (ENEE), para pagos de la deuda por compra de energía; asimismo se incorporaron fondos nacionales en el presupuesto del Instituto Hondureño de Seguridad Social (IHSS) por 1,740,000,000 Lempiras, procedentes de recursos propios resultantes de la liquidación 2020 y orientados a inversiones en títulos y valores, se incorporó al Servicio

Nacional Autónomo de Acueductos y Alcantarillados (SANAA) un total de 855,551,189 Lempiras provenientes de Transferencias de la Administración Central y de Gobiernos Locales (AMDC), fondos destinados a financiar el pago de indemnizaciones por cesantía a los empleados del Servicio Autónomo Nacional de Acueductos y Alcantarillados (SANAA), como contraparte (Aporte del Gobierno de conformidad con el proceso de transferencia de los servicios de agua potable y saneamiento del SANAA a la Alcaldía Municipal del Distrito Central (AMDC).

3. Los ingresos totales recaudados en el Ejercicio Fiscal 2021 ascendieron a 110,422,028,528 Lempiras monto inferior en 2.4% (2,704,769,558 Lempiras) con respecto al 2020, derivado principalmente del comportamiento decreciente en fuentes de financiamiento y rentas de la propiedad siendo los más significativos en términos absolutos.
4. La Administración Descentralizada alcanzó una recaudación de 110,422,028,528 Lempiras, representando el 82.5% con relación al presupuesto vigente (133,773,428,125 Lempiras), destacándose la recaudación de los ingresos corrientes en 80,135,974,372 Lempiras, proveniente principalmente de los ingresos de operación, las contribuciones a la seguridad social y rentas de la propiedad; las fuentes de financiamiento ascendieron a 29,991,691,571 Lempiras, reflejando la mayor recaudación mediante la recuperación de préstamos y colocación de títulos y valores; los ingresos de capital ascendieron a 294,362,586 Lempiras, sobresaliendo las transferencias de capital del Gobierno General.
5. Los gastos realizados en el ejercicio fiscal 2021, ascendieron a 110,966,153,284 Lempiras equivalentes a 83.4% del presupuesto vigente y superior en 3.7% con relación al monto realizado en el 2020 (107,028,632,960 Lempiras), producto de mayores gastos remuneraciones, beneficios y compensaciones. bienes y servicios y dentro de esos, servicios profesionales, pasajes y viáticos, mantenimientos, reparaciones y limpieza, y material de defensa y seguridad, entre otros.
6. De acuerdo a la clasificación económica, el 68.1% corresponde a gastos corrientes (75,605,486,947 Lempiras) representados principalmente por sueldos y salarios, jubilaciones y pensiones y bienes y servicios, incidiendo en estos últimos la compra de energía para reventa que realiza la Empresa Nacional de Energía Eléctrica (ENEE) con un monto de 24,831,322,391 Lempiras; 30.1% (33,418,758,383 Lempiras) corresponde a aplicaciones

financieras compuestas por adquisición de títulos y valores y amortización de la deuda, el restante 0.8% corresponde a los gastos de capital, representados por Inversión en formación bruta de capital fijo (1,504,936,846 Lempiras) y transferencias de capital (436,971,108Lempiras).

7. En gastos de capital se registraron 1,941,907,954 Lempiras, monto equivalente a 38.1% respecto al presupuesto vigente y superior en 17.8% (293,976,979 Lempiras) respecto a los realizados en el 2020, variación reflejada especialmente en las compras de maquinaria y equipo y en las transferencias de capital, estas últimas con un incremento de 52.9% (151,151,707 Lempiras).
8. Los gastos en remuneraciones del personal ascendieron 17,394,063,722 Lempiras (84.9% del presupuesto vigente) e incrementados en 8.9% (1,383,691,141 Lempiras) respecto al 2020 debido al crecimiento de los salarios producto de las negociaciones de contratos colectivos y reglamentos de personal, también influye el incremento en los puestos de trabajo. Estos gastos permitieron cubrir una planta laboral de 34,867 puestos, con un incremento de 313 puestos respecto al número (31,554 puestos) registrado en el ejercicio fiscal 2020, variación observada especialmente en plazas permanentes y registrados principalmente las planillas del IHSS, BANASUPRO, BCH, BANADESA y CNBS.
9. Las transferencias corrientes ascendieron a 17,231,669,959 Lempiras monto equivalente a 89.8% del presupuesto vigente y corresponden principalmente al pago de jubilaciones y pensiones realizadas por los institutos de previsión social con un incremento de 10.7% respecto al monto registrado en el 2020, derivado del incremento de nuevos pensionados y la revalorización de dichos beneficios.

ANEXOS

Anexo No. 1
CUENTA AHORRO INVERSION FINANCIAMIENTO
EJERCICIO FISCAL 2021
(TOTAL FUENTES)

DENOMINACION	EJECUTADO 2020	APROBADO	VIGENTE	DEVENGADO
CUENTA CORRIENTE				
Ingresos Corrientes				
Ingresos No Tributarios	587,645,770	644,658,397	841,851,843	938,368,814
Contribuciones a la Seguridad Social	18,844,815,520	21,898,958,436	21,898,958,436	22,556,724,497
Contribuciones a Otros Sistemas	1,572,197,649	1,727,510,463	1,805,758,601	1,807,607,351
Venta de Bienes y Servicios del Gobierno General	282,437,028	859,126,327	876,869,375	645,459,367
Ingresos de Operación	28,085,504,332	41,953,359,229	41,953,902,770	30,009,403,619
Rentas de la Propiedad	17,110,439,215	21,327,184,992	21,402,455,149	15,669,212,421
Transferencias y Donaciones Corrientes	2,451,551,000	8,463,236,371	10,536,602,106	8,509,198,304
TOTAL INGRESOS CORRIENTES	68,934,590,514	96,874,034,215	99,316,398,280	80,135,974,372
Gastos Corrientes				
De Consumo	14,549,114,687	19,016,227,081	20,480,897,872	17,394,063,722
Rentas de la Propiedad	33,540,178,276	36,972,278,470	41,056,450,156	37,937,336,701
Transferencias Corrientes	15,753,020,104	18,401,995,699	19,187,961,639	17,231,669,959
Intereses	4,180,307,671	5,859,754,556	6,406,260,970	3,042,416,564
TOTAL GASTOS CORRIENTES	68,022,620,738	80,250,255,806	87,131,570,637	75,605,486,947
RESULTADO ECONOMICO:(AHORRO/DESAHORRO)	911,969,776	16,623,778,409	12,184,827,643	4,530,487,425
CUENTA CAPITAL				
Recursos de Capital				
Recursos Propios de Capital		6,208,214	6,208,214	290,768
Transferencias y Donaciones de Capital		1,773,955,341	2,103,503,179	294,071,817
TOTAL RECURSOS DE CAPITAL	0	1,780,163,555	2,109,711,393	294,362,586
Gastos de Capital				
Inversion Real Directa	1,362,111,574	3,839,669,975	4,616,060,506	1,504,936,846
Transferencias de Capital	285,819,401	216,000,000	487,284,618	436,971,108
TOTAL GASTOS DE CAPITAL	1,647,930,975	4,055,669,975	5,103,345,124	1,941,907,954
RESULTADO FINANCIERO:DEFICIT/SUPERAVIT	-735,961,199	14,348,271,989	9,191,193,912	2,882,942,057
CUENTA DE FINANCIAMIENTO				
Disminución de Caja y Bancos	0	0	0	-662,289,189
Disminucion de la Inversion Financiera	23,291,825,453	25,283,399,592	28,343,989,161	26,905,279,394
Endeudamiento Publico	4,204,776,453	0	2,578,141,000	2,577,091,677
Obtención de Prestamos	16,282,213,032	2,497,830,000	1,425,188,291	509,320,500
RESULTADO FINANCIERO (SUPERAVIT)	-735,961,199	14,348,271,989	9,191,193,912	2,882,942,057
TOTAL FUENTES	43,778,814,938	27,781,229,592	32,347,318,452	29,329,402,382
APLICACIONES FINANCIERAS				
Inversion Financiera	27,694,738,813	39,521,327,969	39,962,881,014	32,285,185,192
Incremento de Caja y Bancos	6,098,165,127	0	0	-1,206,413,944
Amortizaciones Deuda y Disminucion de Otros Pasivos	6,896,771,311	2,608,173,612	1,575,631,350	1,133,573,191
RESULTADO FINANCIERO (DEFICIT)	735,961,199	-14,348,271,989	-9,191,193,912	-2,882,942,057
TOTAL USOS DE FONDOS	43,042,853,739	27,781,229,592	32,347,318,452	29,329,402,382

Anexo No. 2

ESTADO DE RESULTADOS PRESUPUESTARIO DE LA ADMINISTRACION DESCENTRALIZADA
EJERCICIO FISCAL 2021

	Fondos Nacionales			Fondos Externos			Total		
	2020	2021	Diferencia	2020	2021	Diferencia	2020	2021	Diferencia
INGRESOS	96,470,589,767	109,866,009,165	-3,260,788,922	16,656,208,320	556,019,364	-16,100,188,956	113,126,798,087	110,422,028,528	-2,704,769,558
CORRIENTES	68,934,590,514	79,949,888,314	10,858,906,938	156,390,863	186,086,058	29,695,195	69,090,981,376	80,135,974,372	11,044,992,996
Ingresos Tributarios	0	0	0	0	0	0	0	0	0
Ingresos No Tributarios	587,645,770	938,368,814	350,723,044	0	0	0	587,645,770	938,368,814	350,723,044
Contribuciones a la Seguridad Social	18,844,815,520	22,556,724,497	3,711,908,977	0	0	0	18,844,815,520	22,556,724,497	3,711,908,977
Contribuciones a Otros Sistemas	1,572,197,649	1,807,607,351	235,409,702	0	0	0	1,572,197,649	1,807,607,351	235,409,702
Venta de Bienes y Servicios del Gobierno General	282,437,028	645,459,367	363,022,340	0	0	0	282,437,028	645,459,367	363,022,340
Ingresos de Operación	28,085,504,332	30,009,403,619	1,923,899,287	0	0	0	28,085,504,332	30,009,403,619	1,923,899,287
Rentas de la Propiedad	17,110,439,215	15,669,212,421	-1,441,226,795	0	0	0	17,110,439,215	15,669,212,421	-1,441,226,795
Transferencias y Donaciones Corrientes	2,451,551,000	8,323,112,246	5,715,170,383	156,390,863	186,086,058	29,695,195	2,607,941,863	8,509,198,304	5,901,256,441
RECURSOS DE CAPITAL	39,397,347	283,749,780	26,748,008	217,604,425	10,612,806	-206,991,619	257,001,772	294,362,586	37,360,813
Recursos Propios de Capital	147,000	290,768	143,768	0	0	0	147,000	290,768	143,768
Donaciones de Capital	39,250,347	283,459,011	26,604,239	217,604,425	10,612,806	-206,991,619	256,854,772	294,071,817	37,217,045
Disminucion de la Inversion Financiera	0	0	0	0	0	0	0	0	0
FUENTES FINANCIERAS	27,496,601,906	29,632,371,071	-14,146,443,867	16,282,213,032	359,320,500	-15,922,892,532	43,778,814,938	29,991,691,571	-13,787,123,367
Emision Titulos y Valores	4,204,776,453	2,577,091,677	-1,627,684,776	0	0	0	4,204,776,453	2,577,091,677	-1,627,684,776
Obtencion de Prestamos	0	150,000,000	-16,132,213,032	16,282,213,032	359,320,500	-15,922,892,532	16,282,213,032	509,320,500	-15,772,892,532
Activos Financieros	23,291,825,453	26,905,279,394	3,613,453,941	0	0	0	23,291,825,453	26,905,279,394	3,613,453,941
EGRESOS	99,615,998,025	109,203,719,976	9,587,721,950	7,412,634,934	1,762,433,308	-5,650,201,627	107,028,632,960	110,966,153,284	3,937,520,324
CORRIENTES	68,022,620,738	75,151,220,036	7,128,599,298	2,766,571,123	454,266,911	-2,312,304,212	70,789,191,861	75,605,486,947	4,816,295,086
Remuneraciones a los empleados	14,549,114,687	17,158,103,197	2,608,988,510	966,734,349	235,960,525	-730,773,823	15,515,849,036	17,394,063,722	1,878,214,687
Uso de bienes y servicios	33,540,178,276	37,719,036,954	4,178,858,678	1,283,278,872	218,299,748	-1,064,979,125	34,823,457,148	37,937,336,701	3,113,879,553
Intereses	4,180,307,671	3,042,409,926	-1,137,897,745	516,557,903	6,638	-516,551,265	4,696,865,574	3,042,416,564	-1,654,449,009
Transferencias y donaciones corrientes	15,753,020,104	17,231,669,959	1,478,649,855	0	0	0	15,753,020,104	17,231,669,959	1,478,649,855
Otros gastos corrientes	0	0	0	0	0	0	0	0	0
DE CAPITAL	1,364,255,964	1,479,654,557	115,398,593	283,675,011	462,253,397	178,578,386	1,647,930,975	1,941,907,954	293,976,979
Inversión en formación bruta de capital fijo	1,078,436,563	1,042,683,449	-35,753,114	283,675,011	462,253,397	178,578,386	1,362,111,574	1,504,936,846	142,825,272
Transferencias y donaciones de capital	285,819,401	436,971,108	151,151,707	0	0	0	285,819,401	436,971,108	151,151,707
Inversion Financiera	0	0	0	0	0	0	0	0	0
APLICACIONES FINANCIERAS	30,229,121,324	32,572,845,383	2,343,724,059	4,362,388,800	845,913,000	-3,516,475,800	34,591,510,124	33,418,758,383	-1,172,751,741
Inversión Financiera	26,994,738,813	31,439,272,192	4,444,533,380	700,000,000	845,913,000	145,913,000	27,694,738,813	32,285,185,192	4,590,446,379
Amortización de Deuda	3,234,382,511	1,133,573,191	-2,100,809,320	3,662,388,800	0	-3,662,388,800	6,896,771,311	1,133,573,191	-5,763,198,120
RESULTADO PRESUPUESTARIO	-3,145,408,259	662,289,189	-12,848,510,872	9,243,573,386	-1,206,413,944	-10,449,987,330	6,098,165,127	-544,124,755	-6,642,289,882

Anexo No. 3
ADMINISTRACIÓN DESCENTRALIZADA
PROGRAMACIÓN Y RECAUDACIÓN DE LOS INGRESOS POR RUBRO
EJERCICIO FISCAL 2021

Ingresos		2020	2021			
Código	Descripción	Percibido	Aprobado	Vigente	Recaudado	Percibido
14	CONTRIBUCIONES A OTROS SISTEMAS	1,572,197,649	1,727,510,463	1,805,758,601	1,807,607,351	1,807,607,351
141	CONTRIBUCIONES AL SISTEMA DE FORMACION PROFESIONAL	934,753,105	1,085,596,913	1,085,596,913	1,080,633,380	1,080,633,380
14101	Aportes Patronales al INFOP	934,753,105	1,085,596,913	1,085,596,913	1,080,633,380	1,080,633,380
142	CONTRIBUCIONES AL SISTEMA COOPERATIVO	30,547,968	35,758,904	35,758,904	40,830,725	40,830,725
14201	Aportes del Sistema Cooperativo a CONSUCOOP	30,547,968	35,758,904	35,758,904	40,830,725	40,830,725
143	CONTRIBUCIONES DEL SISTEMA ASEGURADOR	606,896,576	606,154,646	684,402,784	686,143,245	686,143,245
14301	Aportes del Sistema Asegurador	606,896,576	606,154,646	684,402,784	686,143,245	686,143,245
15	VENTAS DE BIENES Y SERVICIOS DEL GOBIERNO GENERAL	282,437,028	859,126,327	876,869,375	645,459,367	645,459,367
151	VENTA DE BIENES	209,635,842	705,684,571	723,427,619	574,779,226	574,779,226
15103	Venta de Semovientes	0	0	0	0	0
15107	Billetes de Lotería Mayor	9,143,650	27,000,000	27,000,000	16,363,734	16,363,734
15108	Billetes de Lotería Menor	159,449,220	386,320,000	386,320,000	282,776,272	282,776,272
152	VENTA DE SERVICIOS	72,801,186	153,441,756	153,441,756	70,680,142	70,680,142
15207	Ingresos de Centros Educativos	0	0	0	0	0
15299	Venta de Servicios Varios	72,801,186	153,441,756	153,441,756	70,680,142	70,680,142
16	INGRESOS DE OPERACION	28,085,504,332	41,953,359,229	41,953,902,770	30,009,403,619	30,009,403,619
161	VENTA BRUTA DE BIENES	794,563,903	2,080,195,607	1,053,546,415	997,808,975	997,808,975
16199	Venta Bruta de Bienes Varios	794,563,903	2,080,195,607	1,053,546,415	997,808,975	997,808,975
162	VENTA BRUTA DE SERVICIOS	24,472,095,873	36,803,143,073	37,830,335,806	25,817,156,244	25,817,156,244
16298	Venta Bruta de Servicios de Energía Eléctrica	21,665,215,818	34,444,639,410	34,444,639,410	23,005,575,090	23,005,575,090
16299	Venta Bruta de Servicios Varios	2,806,880,055	2,358,503,663	3,385,696,396	2,811,581,154	2,811,581,154
163	INGRESOS FINANCIEROS DE INSTITUCIONES FINANCIERAS	2,495,280,731	2,569,225,114	2,569,225,114	2,627,262,798	2,627,262,798
16301	Intereses de Préstamos	628,255,491	910,373,317	910,373,317	871,036,948	871,036,948
16302	Comisiones por Servicios Cambiarios	613,936,100	599,191,321	599,191,321	575,753,147	575,753,147
16303	Comisiones por Servicios Bancarios	1,225,919,006	1,045,758,292	1,045,758,292	1,123,845,805	1,123,845,805
16304	Recuperación de Préstamos	7,928	0	0	231,689	231,689
16399	Otros Ingresos de Instituciones Financieras	27,162,206	13,902,184	13,902,184	56,395,209	56,395,209
169	INGRESOS DE NO OPERACION	323,563,825	500,795,435	500,795,435	567,175,602	567,175,602
16999	Ingresos Varios de No Operación	323,563,825	500,795,435	500,795,435	567,175,602	567,175,602
17	RENTAS DE LA PROPIEDAD	17,110,439,215	21,327,184,992	21,402,455,149	15,669,212,421	15,669,212,421
172	INTERESES POR PRESTAMOS AL SECTOR PUBLICO	0	0	0	1,073,921	1,073,921
17201	Intereses por Préstamos a la Administración Central	0	0	0	1,073,921	1,073,921
173	INTERESES POR DEPOSITOS	6,804,168,102	8,873,623,460	8,873,623,460	6,079,529,095	6,079,529,095
17301	Intereses por Depositos Internos	4,817,402,333	4,669,705,470	4,669,705,470	4,797,371,829	4,797,371,829
17302	Intereses por Depositos Externos	1,986,765,769	4,203,917,990	4,203,917,990	1,282,157,266	1,282,157,266
174	INTERESES POR TITULOS Y VALORES	5,882,800,750	7,311,179,513	7,386,449,670	5,453,380,811	5,453,380,811

Anexo No. 3
ADMINISTRACIÓN DESCENTRALIZADA
PROGRAMACIÓN Y RECAUDACIÓN DE LOS INGRESOS POR RUBRO
EJERCICIO FISCAL 2021

Ingresos		2020	2021			
Código	Descripción	Percibido	Aprobado	Vigente	Recaudado	Percibido
	INGRESOS TOTALES	113,126,798,087	126,435,427,362	133,773,428,125	110,422,028,528	109,964,128,014
1	INGRESOS CORRIENTES	69,090,981,376	96,874,034,215	99,316,398,280	80,135,974,372	79,829,724,372
11	INGRESOS TRIBUTARIOS	0	0	0	0	0
11404	A Servicios de Vías Públicas	0	0	0	0	0
12	INGRESOS NO TRIBUTARIOS	587,645,770	644,658,397	841,851,843	938,368,814	938,368,814
121	TASAS	130,809,318	181,766,107	189,489,150	265,335,574	265,335,574
12121	Emision de Constancias, Certificaciones y Otros	116,318,610	169,599,241	169,599,241	243,958,606	243,958,606
12199	Tasas Varias	14,490,708	12,166,866	19,889,909	21,376,968	21,376,968
122	DERECHOS	1,100	28,000	28,000	9,000	9,000
12299	Derechos Varios	1,100	28,000	28,000	9,000	9,000
123	CANONES Y REGALIAS	319,898,312	228,000,000	415,856,108	477,523,477	477,523,477
12307	Canon por Beneficios	130,513	0	19,936,490	0	0
12308	Concesion Operacion Loteria Electronica	319,767,799	228,000,000	395,919,618	477,523,477	477,523,477
124	MULTAS	39,473,308	112,647,994	112,647,994	118,729,083	118,729,083
12499	Multas y Penas Varias	39,473,308	112,647,994	112,647,994	118,729,083	118,729,083
128	OTROS NO TRIBUTARIOS	97,463,732	122,216,296	123,830,591	76,771,680	76,771,680
12801	Ingresos por Subastas	0	0	0	4,316,602	4,316,602
12807	Compensación por Pérdida de Activos Muebles	0	0	0	1,560,000	1,560,000
12899	Otros no Tributarios	97,463,732	122,216,296	123,830,591	70,895,078	70,895,078
13	CONTRIBUCIONES A LA SEGURIDAD SOCIAL	18,844,815,520	21,898,958,436	21,898,958,436	22,556,724,497	22,556,724,497
131	CONTRIBUCIONES DEL SECTOR PRIVADO AL SISTEMA DE JUBILACION Y PENSIONES	3,243,981,441	2,511,083,411	2,511,083,411	2,885,154,974	2,885,154,974
13101	Contribuciones Patronales	1,856,689,212	1,453,840,242	1,453,840,242	1,886,874,926	1,886,874,926
13102	Aportes Personales	1,131,358,892	873,749,477	873,749,477	966,580,488	966,580,488
13103	Otros Ingresos por Convenios de Afiliación	255,933,336	183,493,692	183,493,692	31,699,560	31,699,560
132	CONTRIBUCIONES DEL SECTOR PUBLICO AL SISTEMA DE JUBILACION Y PENSIONES	9,680,082,805	11,819,080,732	11,819,080,732	11,442,273,674	11,442,273,674
13201	Contribuciones Patronales	5,607,588,151	6,942,354,601	6,942,354,601	6,729,136,512	6,729,136,512
13202	Aportes Personales	3,689,248,714	3,859,326,131	3,859,326,131	3,610,984,040	3,610,984,040
13203	Otros Ingresos por Convenios de Afiliación	383,245,940	1,017,400,000	1,017,400,000	1,102,153,123	1,102,153,123
133	CONTRIBUCIONES DEL SECTOR PRIVADO AL SISTEMA DE SEGURO SOCIAL	4,456,203,097	5,062,248,739	5,062,248,739	6,811,624,781	6,811,624,781
13301	Contribuciones Patronales	2,890,983,508	3,329,715,137	3,329,715,137	4,374,482,916	4,374,482,916
13302	Aportes Personales	1,565,219,589	1,732,533,602	1,732,533,602	2,437,141,865	2,437,141,865
134	CONTRIBUCIONES DEL SECTOR PUBLICO AL SISTEMA DE SEGURO SOCIAL	1,464,548,178	2,506,545,554	2,506,545,554	1,417,671,068	1,417,671,068
13401	Contribuciones Patronales	965,212,835	1,660,019,110	1,660,019,110	1,010,881,987	1,010,881,987
13402	Aportes Personales	499,335,343	846,526,444	846,526,444	406,789,081	406,789,081

Anexo No. 3
ADMINISTRACIÓN DESCENTRALIZADA
PROGRAMACIÓN Y RECAUDACIÓN DE LOS INGRESOS POR RUBRO
EJERCICIO FISCAL 2021

Ingresos		2020	2021			
Código	Descripción	Percibido	Aprobado	Vigente	Recaudado	Percibido
17401	Intereses por Titulos y Valores Internos	5,348,611,805	7,281,855,797	7,357,125,954	5,314,349,948	5,314,349,948
17402	Intereses por Titulos y Valores Externos	534,188,945	29,323,716	29,323,716	139,030,863	139,030,863
17501	Dividendos de Acciones	506,268,656	244,286,004	244,286,004	146,152,171	146,152,171
17509	Otros Alquileres	246,500	0	0	0	0
176	ALQUILERES	158,548,900	225,517,713	225,517,713	171,232,165	171,232,165
17601	Alquiler de Tierra y Terrenos	40,946,097	58,146,744	58,146,744	58,450,969	58,450,969
17603	Alquiler de Edificios, Locales e Instalaciones	116,862,928	156,179,986	156,179,986	110,805,947	110,805,947
17604	Alquiler de Equipos	0	0	0	0	0
17605	Otros Alquileres	739,875	11,190,983	11,190,983	1,975,249	1,975,249
177	OTROS DERECHOS SOBRE LA PROPIEDAD	0	0	0	122,798,923	122,798,923
17701	Derechos Varios		0	0	122,798,923	122,798,923
178	OTROS DERECHOS SOBRE LA PROPIEDAD	0	0	0	3,926,353	3,926,353
17801	Otros Derechos sobre la Propiedad	0	0	0	3,926,353	3,926,353
17802	Concesiones portuarias	0	0	0	0	0
18	TRANSFERENCIAS Y DONACIONES CORRIENTES	2,607,941,863	8,463,236,371	10,536,602,106	8,509,198,304	8,202,948,304
181	TRANSFERENCIAS Y DONACIONES CORRIENTES DEL GOBIERNO GENERAL	2,607,301,863	8,426,636,653	10,500,002,388	8,508,648,304	8,202,398,304
18101	Transferencias Corrientes de la Administración Central	2,534,560,863	8,353,597,653	10,041,069,388	8,075,577,304	7,769,327,304
18102	Transferencias Corrientes de Instituciones Descentralizadas	72,731,000	72,839,000	72,839,000	72,781,000	72,781,000
18105	Transferencias Corrientes de Gobiernos Locales	0	0	360,000,000	360,000,000	360,000,000
18201	Transferencias y Donaciones Corrientes de Gobiernos Extranjeros	0	0	0	0	0
18204	Donaciones Corrientes de Organismos Internacionales	0	35,994,718	35,994,718	0	0
18205	Donaciones Corrientes de Gobiernos Extranjeros	0	0	0	0	0
183	TRANSFERENCIAS Y DONACIONES CORRIENTES DEL SECTOR PRIVADO	0	0	0	0	0
184	TRANSFERENCIAS Y DONACIONES CORRIENTES DE EMPRESAS	380,000	345,000	345,000	300,000	300,000
18401	Transferencias Corrientes de Empresas Privadas	0	0	0	0	0
18402	Transferencias Corrientes de Empresas Públicas	380,000	345,000	345,000	300,000	300,000
185	TRANSFERENCIAS Y DONACIONES CORRIENTES DE LAS INSTITUCIONES PUBLICAS FINANCIERAS	260,000	260,000	260,000	250,000	250,000
18501	Transferencias y Donaciones Corrientes de las Instituciones Públicas Financieras	0	0	0	0	0
211	VENTA DE INMUEBLES	147,000	6,208,214	6,208,214	290,768	290,768
21101	Venta de Tierras y Terrenos	147,000	6,208,214	6,208,214	290,768	290,768
22	TRANSFERENCIAS Y DONACIONES DE CAPITAL	256,854,772	1,773,955,341	2,103,503,179	294,071,817	294,071,817
221	TRANSFERENCIAS Y DONACIONES DE CAPITAL DEL GOBIERNO GENERAL	174,258,688	1,604,721,341	1,850,160,921	292,577,807	292,577,807
22101	Transferencias de Capital de la Administración Central	174,258,688	1,604,721,341	1,850,160,921	292,577,807	292,577,807

Anexo No. 3
ADMINISTRACIÓN DESCENTRALIZADA
PROGRAMACIÓN Y RECAUDACIÓN DE LOS INGRESOS POR RUBRO
EJERCICIO FISCAL 2021

Ingresos		2020	2021			
Código	Descripción	Percibido	Aprobado	Vigente	Recaudado	Percibido
22201	Transferencias de Capital de Organismos Internacionales	82,596,084	0	0	0	0
22204	Donaciones de Capital de Organismos Internacionales	0	169,234,000	238,883,020	0	0
22205	Donaciones de Capital de Gobiernos Extranjeros	0	0	12,965,227	0	0
224	TRANSFERENCIAS Y DONACIONES DE CAPITAL DE EMPRESAS	0	0	1,258,401	1,258,400	1,258,400
231	VENTA DE TITULOS Y VALORES	12,686,649,553	11,408,323,795	11,927,977,573	10,600,987,080	10,600,987,080
23111	Venta de Títulos y Valores de corto plazo al Sector Privado	8,315,835,271	10,470,138,795	10,989,792,573	7,770,375,094	7,770,375,094
23121	Venta de Títulos y Valores de largo plazo al Sector Privado	4,370,814,282	938,185,000	938,185,000	2,830,611,986	2,830,611,986
233	RECUPERACION DE PRESTAMOS DE CORTO PLAZO	8,362,899,664	11,504,391,843	11,504,391,843	11,062,182,833	11,062,182,833
23301	Recuperación de Préstamos de Corto Plazo al Sector Privado	8,362,899,664	11,504,391,843	11,504,391,843	11,062,182,833	11,062,182,833
234	RECUPERACION DE PRESTAMOS DE LARGO PLAZO	2,242,276,236	2,370,683,954	3,007,399,286	3,285,426,521	3,285,426,521
23401	Recuperación de Préstamos de Largo Plazo al Sector Privado	2,217,739,736	2,345,321,554	2,982,036,886	3,261,362,471	3,261,362,471
23402	Recuperación de Préstamos de Largo Plazo a la Administración Central	24,536,500	25,362,400	25,362,400	24,064,050	24,064,050
23502	Fondos de fideicomisos de años anteriores	0	0	65,032,446	65,032,446	65,032,446
239	DISMINUCIÓN DE OTROS ACTIVOS FINANCIEROS	0	0	1,839,188,013	1,891,650,514	1,740,000,000
23901	Disminución de disponibilidades de años anteriores	0	0	1,839,188,013	1,891,650,514	1,740,000,000
31	ENDEUDAMIENTO PUBLICO	4,204,776,453	0	2,578,141,000	2,577,091,677	2,577,091,677
311	COLOCACION DE TITULOS Y VALORES A CORTO PLAZO	0	0	0	0	0
31102	Colocación de Títulos y Valores de la Deuda Externa a Corto Plazo	0	0	0	0	0
312	COLOCACION DE TITULOS Y VALORES A LARGO PLAZO	4,204,776,453	0	2,578,141,000	2,577,091,677	2,577,091,677
31201	Colocación de Títulos y Valores de la Deuda Interna a Largo Plazo	4,204,776,453	0	2,578,141,000	2,577,091,677	2,577,091,677
32	PRESTAMOS	16,282,213,032	2,497,830,000	1,425,188,291	509,320,500	509,320,500
322	OBTENCION DE PRESTAMOS A LARGO PLAZO	0	0	0	150,000,000	150,000,000
32201	Obtención de Préstamos Internos del Sector Privado largo Plazo	0	0	0	150,000,000	150,000,000
323	OBTENCIÓN DE PRESTAMOS SECTORIALES A LARGO PLAZO	16,282,213,032	2,497,830,000	1,425,188,291	359,320,500	359,320,500
32302	Obtención de Préstamos Sectoriales de la Administración Central a Largo Plazo	16,282,213,032	2,497,830,000	1,425,188,291	359,320,500	359,320,500
Total Ingresos		113,126,798,087	126,435,427,362	133,773,428,125	110,422,028,528	109,964,128,014

Anexo No. 4
ADMINISTRACIÓN DESCENTRALIZADA
CLASIFICACIÓN ECONOMICA DEL GASTO
EJERCICIO FISCAL 2021
FONDOS TOTALES

Descripción	2020	2021				% de Ejecución
	Devengado	Aprobado	Vigente	Devengado	Pagado	
TOTAL GENERAL	107,028,632,960	126,435,427,362	133,773,428,125	110,966,153,284	97,231,974,094	83.0
Gasto Corriente	70,789,191,861	80,250,255,806	87,131,570,637	75,605,486,947	62,144,857,066	86.8
Remuneraciones a los empleados	15,515,849,036	19,016,227,081	20,480,897,872	17,394,063,722	17,008,090,167	84.9
Personal permanente	12,790,457,358	16,525,915,979	16,679,745,199	14,174,148,499	14,140,912,360	85.0
Personal no permanente	1,212,004,038	1,177,267,185	1,473,359,601	1,272,493,334	1,271,417,859	86.4
Asignaciones familiares	369,413	5,132,000	3,132,000	441,087	441,087	14.1
Retribuciones extraordinarias	174,739,242	288,945,429	272,841,652	200,020,057	199,884,297	73.3
Asistencia social al personal	29,344,485	41,512,568	44,079,033	31,387,722	31,387,722	71.2
Beneficios y Compensaciones	1,308,934,501	977,453,920	2,007,740,387	1,715,573,022	1,364,046,841	85.4
Uso de bienes y servicios	34,823,457,148	36,972,278,470	41,056,450,156	37,937,336,701	24,936,644,277	92.4
Servicios básicos	23,611,129,410	23,182,507,123	25,789,907,242	25,341,491,075	12,662,695,051	98.3
Mantenimiento, reparaciones y limpieza	594,684,142	1,264,197,019	1,222,316,621	704,253,035	695,389,190	57.6
Servicios profesionales	1,052,697,576	1,498,489,728	1,529,833,623	1,188,651,575	1,181,885,880	77.7
Servicios comerciales y financieros	3,783,816,296	4,749,912,826	4,546,817,263	4,213,874,680	4,182,526,198	92.7
Pasajes y viaticos	43,232,884	187,502,508	153,425,670	82,266,770	81,488,049	53.6
Impuestos, derechos, tasas y gastos judiciales	748,032,132	653,143,592	1,822,104,577	1,593,828,086	1,591,799,618	87.5
Intereses de instituciones públicas financieras	21,327,088	31,869,000	31,869,000	10,736,776	10,736,776	33.7
Otros servicios no personales	385,050,100	455,922,730	465,462,287	408,015,734	383,392,147	87.7
Alimentos, productos agropecuarios y forestales	1,681,489,499	930,782,849	1,102,656,342	1,053,142,134	1,007,462,839	95.5
Textiles y vestuario	13,799,461	69,989,228	56,845,947	29,805,998	29,220,170	52.4
Productos de papel, cartón e impresos	296,180,417	308,406,601	299,893,674	123,800,767	122,059,754	41.3
Cueros pieles y sus productos	6,378,771	32,906,252	21,019,975	8,439,442	7,237,476	40.1

Anexo No. 4
ADMINISTRACIÓN DESCENTRALIZADA
CLASIFICACIÓN ECONOMICA DEL GASTO
EJERCICIO FISCAL 2021
FONDOS TOTALES

Descripción	2020	2021				% de Ejecución
	Devengado	Aprobado	Vigente	Devengado	Pagado	
TOTAL GENERAL	107,028,632,960	126,435,427,362	133,773,428,125	110,966,153,284	97,231,974,094	83.0
Productos quimicos, farmaceuticos, combustibles y lubricantes	1,608,507,489	2,091,615,298	2,540,027,380	2,012,049,805	1,982,376,492	79.2
Productos metalicos	34,107,783	82,716,041	66,814,770	34,491,379	31,411,910	51.6
Productos minerales no metalicos	2,080,830	21,895,299	13,983,352	3,722,326	3,179,602	26.6
Material de defensa y sguridad	216,116	4,887,137	4,946,057	3,601,516	3,601,454	72.8
Otros materiales y suministros	495,972,146	861,049,362	832,313,949	649,769,787	534,368,248	78.1
Intereses	4,696,865,574	5,859,754,556	6,406,260,970	3,042,416,564	3,042,416,564	47.5
Intereses y comisiones por deuda interna a corto plazo	3,222,520,485	5,476,906,628	5,950,157,158	2,703,734,062	2,703,734,062	45.4
Intereses y comisiones por deuda interna a largo plazo	631,714,106	113,884,847	115,354,647	98,753,472	98,753,472	85.6
Intereses y comisiones por deuda externa a corto plazo	0	0	0	0	0	0.0
Intereses y comisiones por deuda externa a largo plazo	842,630,983	268,963,081	340,749,165	239,929,030	239,929,030	70.4
Transferencias y donaciones corrientes	15,753,020,104	18,401,995,699	19,187,961,639	17,231,669,959	17,157,706,058	89.8
Transferencia corriente al sector privado	15,132,799,072	17,744,686,754	18,519,825,593	16,747,116,020	16,691,481,417	90.4
Transferencias corrientes al sector público	470,232,673	385,122,753	390,289,200	369,982,381	353,809,649	94.8
Transferencias corrientes al sector externo	149,988,359	272,186,192	277,846,846	114,571,558	112,414,992	41.2
Fideicomisos						#¡DIV/0!
Otros gastos corrientes	0	0	0	0	0	0.0
Asignaciones globales para erogaciones corrientes	0	0	0	0	0	#¡DIV/0!
Gasto de Capital	1,647,930,975	4,055,669,975	5,103,345,124	1,941,907,954	1,668,358,645	38.1
Inversión en formación bruta de capital fijo	1,362,111,574	3,839,669,975	4,616,060,506	1,504,936,846	1,231,387,537	32.6
Servicios y suministros utilizados en proyectos de inversión real	27,854,596	209,780,048	209,934,548	41,556,351	37,922,129	19.8
Bienes Preexistentes	60,236,271	33,971,139	302,561,369	103,537,175	51,007,481	34.2
Maquinaria y equipo	343,286,483	1,737,777,550	2,002,090,864	509,507,554	351,953,474	25.4

Anexo No. 4
ADMINISTRACIÓN DESCENTRALIZADA
CLASIFICACIÓN ECONOMICA DEL GASTO
EJERCICIO FISCAL 2021
FONDOS TOTALES

Descripción	2020	2021				% de Ejecución
	Devengado	Aprobado	Vigente	Devengado	Pagado	
TOTAL GENERAL	107,028,632,960	126,435,427,362	133,773,428,125	110,966,153,284	97,231,974,094	83.0
Libros, revisas y otros elementos coleccionables	0	7,516,167	7,157,172	1,027,422	854,748	14.4
Semovientes	0	522,600	1,791,733	1,786,733	1,786,733	99.7
Activos intangibles	41,721,350	239,831,540	228,762,713	74,421,972	64,785,326	32.5
Equipo militar y de seguridad	29,590	14,834,561	20,604,561	6,119,872	6,119,872	29.7
Construcciones	888,983,285	1,595,436,370	1,843,157,546	766,979,765	716,957,774	41.6
Transferencias y donaciones de capital	285,819,401	216,000,000	487,284,618	436,971,108	436,971,108	89.7
Transferencias de capital al sector privado	0	0	83,365,000	83,365,000	83,365,000	100.0
Transferencias de capital al sector público	0	0	0	0	0	0.0
Fideicomisos	285,819,401	216,000,000	403,919,618	353,606,108	353,606,108	87.5
Otros gastos de capital	0	0	0	0	0	0.0
Asignaciones globales para erogaciones de capital	0	0	0	0	0	0.0
Aplicaciones Financieras	34,591,510,124	42,129,501,581	41,538,512,364	33,418,758,383	33,418,758,383	80.5
Inversión financiera	27,694,738,813	39,521,327,969	39,962,881,014	32,285,185,192	32,285,185,192	80.8
Préstamos a corto plazo	6,174,657,371	11,436,734,843	11,205,711,843	9,758,764,574	9,758,764,574	0.0
Préstamos a largo plazo	1,668,920,184	4,999,506,651	4,958,630,512	4,162,829,925	4,162,829,925	84.0

Anexo No. 4
ADMINISTRACIÓN DESCENTRALIZADA
CLASIFICACIÓN ECONOMICA DEL GASTO
EJERCICIO FISCAL 2021
FONDOS NACIONALES

Cód.	Descripción	2020	2021					% de Ejecución
		Devengado	Aprobado	Vigente	Compromiso	Devengado	Pagado	
	TOTAL GENERAL	99,615,998,025	122,322,937,948	130,253,533,436	109,205,774,003	109,203,719,976	95,535,959,674	83.8
21	Gasto Corriente	68,022,620,738	80,193,266,918	86,619,801,262	75,153,274,063	75,151,220,036	61,696,207,674	86.8
211	Remuneraciones a los empleados	14,549,114,687	18,990,127,081	20,242,265,756	17,160,007,453	17,158,103,197	16,773,350,963	84.8
	Personal permanente	12,431,708,880	16,499,815,979	16,653,645,199	14,149,890,596	14,148,048,499	14,114,812,360	85.0
	Personal no permanente	1,146,369,512	1,177,267,185	1,449,585,133	1,248,736,026	1,248,718,866	1,247,643,391	86.1
	Asignaciones familiares	369,413	5,132,000	3,132,000	441,087	441,087	441,087	14.1
	Retribuciones extraordinarias	174,739,242	288,945,429	272,841,652	200,065,057	200,020,057	199,884,297	73.3
	Asistencia social al personal	29,344,485	41,512,568	44,079,033	31,387,722	31,387,722	31,387,722	71.2
	Beneficios y Compensaciones	766,583,157	977,453,920	1,818,982,739	1,529,486,965	1,529,486,965	1,179,182,105	84.1
212	Uso de bienes y servicios	33,540,178,276	36,949,249,752	40,791,173,067	37,719,186,724	37,719,036,954	24,722,740,728	92.5
	Servicios básicos	22,451,083,817	23,182,507,123	25,789,907,242	25,341,494,696	25,341,491,075	12,662,695,051	98.3
	Alquileres y derechos sobre bienes intangibles	444,755,010	544,485,877	555,802,427	475,395,816	475,395,816	425,813,424	85.5
	Mantenimiento, reparaciones y limpieza	594,684,142	1,264,197,019	1,222,316,621	704,255,293	704,253,035	695,389,190	57.6
	Servicios profesionales	1,048,075,122	1,486,255,728	1,497,135,541	1,176,554,261	1,176,455,771	1,174,086,275	78.6
	Servicios comerciales y financieros	3,773,681,360	4,749,712,826	4,535,438,687	4,213,704,742	4,213,698,229	4,182,349,747	92.9
	Pasajes y viaticos	42,553,474	187,002,508	149,342,901	80,472,191	80,471,817	79,693,096	53.9
	Impuestos, derechos, tasas y gastos judiciales	748,032,132	653,143,592	1,822,104,577	1,593,828,086	1,593,828,086	1,591,799,618	87.5
	Intereses de instituciones públicas financieras	21,327,088	31,869,000	31,869,000	10,736,776	10,736,776	10,736,776	33.7
	Otros servicios no personales	385,050,100	455,722,730	465,073,667	408,032,634	408,015,734	383,392,147	87.7
	Alimentos, productos agropecuarios y forestales	1,610,568,750	930,782,849	1,102,556,342	1,053,148,371	1,053,142,134	1,007,462,839	95.5
	Textiles y vestuario	12,863,861	69,989,228	56,110,347	29,805,998	29,805,998	29,220,170	53.1
	Productos de papel, cartón e impresos	293,859,472	308,406,601	297,854,596	122,005,531	122,004,253	120,263,239	41.0
	Cueros pieles y sus productos	6,378,771	32,906,252	21,019,975	8,439,442	8,439,442	7,237,476	40.1
	Productos quimicos, farmaceuticos, combustibles y lubricantes	1,582,907,489	2,081,720,580	2,353,997,912	1,827,613,992	1,827,606,932	1,797,933,619	77.6
	Productos metalicos	34,009,706	82,716,041	66,264,770	33,964,714	33,962,494	30,883,025	51.3
	Productos minerales no metalicos	2,080,830	21,895,299	13,983,352	3,722,326	3,722,326	3,179,602	26.6
	Material de defensa y sguridad	216,116	4,887,137	4,946,057	3,601,516	3,601,516	3,601,454	72.8

Anexo No. 4
ADMINISTRACIÓN DESCENTRALIZADA
CLASIFICACIÓN ECONOMICA DEL GASTO
EJERCICIO FISCAL 2021
FONDOS NACIONALES

Cód.	Descripción	2020	2021					% de Ejecución
		Devengado	Aprobado	Vigente	Compromiso	Devengado	Pagado	
	TOTAL GENERAL	99,615,998,025	122,322,937,948	130,253,533,436	109,205,774,003	109,203,719,976	95,535,959,674	83.8
	Otros materiales y suministros	488,051,038	861,049,362	805,449,053	632,410,341	632,405,518	517,003,980	0.0
213	Intereses	4,180,307,671	5,851,894,386	6,398,400,800	3,042,409,926	3,042,409,926	3,042,409,926	47.55
	Intereses y comisiones por deuda interna a corto plazo	3,222,520,485	5,476,906,628	5,950,157,158	2,703,734,062	2,703,734,062	2,703,734,062	45.4
	Intereses y comisiones por deuda interna a largo plazo	115,161,692	113,884,847	115,354,647	98,753,472	98,753,472	98,753,472	85.6
	Intereses y comisiones por deuda externa a corto plazo	0	0	0	0	0	0	0.0
	Intereses y comisiones por deuda externa a largo plazo	842,625,494	261,102,911	332,888,995	239,922,392	239,922,392	239,922,392	72.1
214	Transferencias y donaciones corrientes	15,753,020,104	18,401,995,699	19,187,961,639	17,231,669,959	17,231,669,959	17,157,706,058	89.8
	Transferencia corriente al sector privado	15,132,799,072	17,744,686,754	18,519,825,593	16,747,116,020	16,747,116,020	16,691,481,417	90.4
	Transferencias corrientes al sector público	470,232,673	385,122,753	390,289,200	369,982,381	369,982,381	353,809,649	94.8
	Transferencias corrientes al sector externo	149,988,359	272,186,192	277,846,846	114,571,558	114,571,558	112,414,992	41.2
	Fideicomisos	0	0	0	0	0	0	0.0
219	Otros gastos corrientes	0	0	0	0	0	0	0.0
	Asignaciones Globales para Erogaciones Corrientes	0	0	0	0	0	0	0.0
22	Gasto de Capital	1,364,255,964	2,497,999,449	3,520,408,101	1,479,654,557	1,479,654,557	1,266,906,616	42.0
221	Inversión en formación bruta de capital fijo	1,078,436,563	2,281,999,449	3,033,123,483	1,042,683,449	1,042,683,449	829,935,508	34.4
	Servicios y suministros utilizados en proyectos de inversión real	2,879,918	141,139,548	141,110,048	4,467,062	4,467,062	4,283,062	3.2
	Bienes Preexistentes	9,541,051	33,971,139	212,561,369	57,887,463	57,887,463	5,357,768	27.2
	Maquinaria y equipo	339,997,309	1,187,844,516	1,439,800,041	430,826,131	430,826,131	327,500,080	29.9
	Libros, revistas y otros elementos coleccionables	0	7,516,167	6,927,172	1,027,422	1,027,422	854,748	14.8
	Semovientes	0	522,600	1,791,733	1,786,733	1,786,733	1,786,733	99.7
	Activos intangibles	41,467,740	204,878,540	188,290,243	73,426,349	73,426,349	63,965,319	39.0
	Equipo militar y de seguridad	29,590	14,834,561	20,604,561	6,119,872	6,119,872	6,119,872	29.7
	Construcciones	684,520,956	691,292,378	1,022,038,316	467,142,416	467,142,416	420,067,926	45.7
222	Transferencias y donaciones de capital	285,819,401	216,000,000	487,284,618	436,971,108	436,971,108	436,971,108	89.7
	Transferencias de capital al sector privado	0	0	83,365,000	83,365,000	83,365,000	83,365,000	0.0
	Transferencias de capital al sector público	0	0	0	0	0	0	0.0

Anexo No. 4
ADMINISTRACIÓN DESCENTRALIZADA
CLASIFICACIÓN ECONOMICA DEL GASTO
EJERCICIO FISCAL 2021
FONDOS NACIONALES

Cód.	Descripción	2020	2021					% de Ejecución
		Devengado	Aprobado	Vigente	Compromiso	Devengado	Pagado	
	TOTAL GENERAL	99,615,998,025	122,322,937,948	130,253,533,436	109,205,774,003	109,203,719,976	95,535,959,674	83.8
	Fideicomisos	285,819,401	216,000,000	403,919,618	353,606,108	353,606,108	353,606,108	0.0
229	Otros gastos de capital	0	0	0	0	0	0	0.0
	Asignaciones globales para erogaciones de capital	0	0	0	0	0	0	0.0
23	Aplicaciones Financieras	30,229,121,324	39,631,671,581	40,113,324,073	32,572,845,383	32,572,845,383	32,572,845,383	81.2
231	Inversión financiera	26,994,738,813	37,023,497,969	38,537,692,723	31,439,272,192	31,439,272,192	31,439,272,192	81.6
	Préstamos a corto plazo	6,174,657,371	11,436,734,843	11,205,711,843	9,758,764,574	9,758,764,574	9,758,764,574	0.0
	Préstamos a largo plazo	1,668,920,184	2,501,676,651	3,654,449,721	3,437,924,426	3,437,924,426	3,437,924,426	94.1
	Títulos y valores	16,743,790,084	21,643,171,435	23,523,531,159	18,088,583,192	18,088,583,192	18,088,583,192	76.9
	Fideicomisos	2,407,371,174	1,441,915,040	154,000,000	154,000,000	154,000,000	154,000,000	100.0
	Participación de capital y compra de acciones	0	0	0	0	0	0	#¡DIV/0!
232	Amortización de la deuda	3,234,382,511	2,608,173,612	1,575,631,350	1,133,573,191	1,133,573,191	1,133,573,191	71.9
	Servicio de la deuda pública interna a corto plazo	901,899,828	2,057,685,392	1,264,120,062	950,047,619	950,047,619	950,047,619	75.2
	Servicio de la deuda pública interna a largo plazo	27,019,961	100,261,904	100,261,904	97,715,514	97,715,514	97,715,514	97.5
	Servicio de la deuda pública externa a corto plazo	0	0	0	0	0	0	0.0
	Servicio de la deuda pública externa a largo plazo	2,305,462,722	450,226,316	211,249,384	85,810,058	85,810,058	85,810,058	40.6

Anexo No. 4
ADMINISTRACIÓN DESCENTRALIZADA
CLASIFICACIÓN ECONOMICA DEL GASTO
EJERCICIO FISCAL 2021
FONDOS EXTERNOS

Cód.	Descripción	2020	2021					% de Ejecución
		Devengado	Aprobado	Vigente	Compromiso	Devengado	Pagado	
	TOTAL GENERAL	7,412,634,934	4,112,489,414	3,519,894,689	1,762,433,308	1,762,433,308	1,696,014,420	50.1
21	Gasto Corriente	2,766,571,123	56,988,888	511,769,375	454,266,911	454,266,911	448,649,391	88.8
211	Remuneraciones a los empleados	966,734,349	26,100,000	238,632,116	235,960,525	235,960,525	234,739,204	98.9
	Personal no permanente	65,634,526	0	23,774,468	23,774,468	23,774,468	23,774,468	100.0
	Asignaciones familiares	0	0	0	0	0	0	#¡DIV/0!
	Retribuciones extraordinarias	0	0	0	0	0	0	0.0
	Beneficios y Compensaciones	542,351,344	0	188,757,648	186,086,057	186,086,057	184,864,736	0.0
	Servicios básicos	1,160,045,593	0	0	0	0	0	#¡DIV/0!
	Alquileres y derechos sobre bienes intangibles	0	0	410,000	0	0	0	0.0
	Mantenimiento, reparaciones y limpieza	0	0	0	0	0	0	0.0
	Servicios profesionales	4,622,454	12,234,000	32,698,082	12,195,804	12,195,804	7,799,605	37.3
	Servicios comerciales y financieros	10,134,936	200,000	11,378,576	176,450	176,450	176,450	1.6
	Pasajes y viaticos	679,410	500,000	4,082,769	1,794,953	1,794,953	1,794,953	44.0
	Otros servicios no personales	0	200,000	388,620	0	0	0	0.0
	Alimentos, productos agropecuarios y forestales	70,920,749	0	100,000	0	0	0	0.0
	Textiles y vestuario	935,600	0	735,600	0	0	0	0.0
	Productos de papel, cartón e impresos	2,320,945	0	2,039,078	1,796,514	1,796,514	1,796,514	0.0
	Cueros pieles y sus productos	0	0	0	0	0	0	#¡DIV/0!
	Productos quimicos, farmaceuticos, combustibles y lubricantes	25,600,000	9,894,718	186,029,468	184,442,873	184,442,873	184,442,873	99.1
	Productos metalicos	98,077	0	550,000	528,885	528,885	528,885	96.2
	Productos minerales no metalicos	0	0	0	0	0	0	#¡DIV/0!
	Material de defensa y sguridad	0	0	0	0	0	0	#¡DIV/0!
	Otros materiales y suministros	7,921,109	0	26,864,896	17,364,268	17,364,268	17,364,268	64.6
	Transferencia corriente al sector privado	0	0	0	0	0	0	0.0
	Transferencias corrientes al sector público	516,552,414	0	0	0	0	0	#¡DIV/0!
	Transferencias corrientes al sector externo	0	0	0	0	0	0	#¡DIV/0!

Anexo No. 4
ADMINISTRACIÓN DESCENTRALIZADA
CLASIFICACIÓN ECONOMICA DEL GASTO
EJERCICIO FISCAL 2021
FONDOS EXTERNOS

Cód.	Descripción	2020	2021					% de Ejecución
		Devengado	Aprobado	Vigente	Compromiso	Devengado	Pagado	
	TOTAL GENERAL	7,412,634,934	4,112,489,414	3,519,894,689	1,762,433,308	1,762,433,308	1,696,014,420	50.1
	Fideicomisos	5,489	7,860,170	7,860,170	6,638	6,638	6,638	0.1
214	Transferencias y donaciones corrientes	0	0	0	0	0	0	#¡DIV/0!
	Transferencia corriente al sector privado	0	0	0	0	0	0	#¡DIV/0!
	Transferencias corrientes al sector público	0	0	0	0	0	0	
	Transferencias corrientes al sector externo	0	0	0	0	0	0	
	Asignaciones globales para erogaciones corrientes							
22	Gasto de Capital	283,675,011	1,557,670,526	1,582,937,023	462,253,397	462,253,397	401,452,029	29.2
221	Inversión en formación bruta de capital fijo	283,675,011	1,557,670,526	1,582,937,023	462,253,397	462,253,397	401,452,029	29.2
	Bienes Preexistentes	50,695,220	0	90,000,000	45,649,713	45,649,713	45,649,713	50.7
	Maquinaria y equipo	3,289,174	549,933,034	562,290,823	78,681,424	78,681,424	24,453,394	14.0
	Libros, revistas y otros elementos coleccionables	0	0	230,000	0	0	0	0.0
	Semovientes	0	0	0	0	0	0	#¡DIV/0!
	Activos intangibles	253,610	34,953,000	40,472,470	995,623	995,623	820,007	2.5
	Equipo militar y de seguridad	0	0	0	0	0	0	#¡DIV/0!
	Transferencias de capital al sector privado	0	0	0	0	0	0	#¡DIV/0!
	Transferencias de capital al sector público	0	0	0	0	0	0	#¡DIV/0!
	Asignaciones globales para erogaciones de capital	0	0	0	0	0	0	#¡DIV/0!
	Préstamos a largo plazo	0	2,497,830,000	1,304,180,791	724,905,500	724,905,500	724,905,500	55.6

Anexo N° 5
ADMINISTRACIÓN DESCENTRALIZADA
EGRESOS POR INSTITUCION
FONDOS TOTALES

Cód.	Descripción	2020	2021					% de Ejecución
		Devengado	Aprobado	Vigente	Compromiso	Devengado	Pagado	
500	Instituto Nacional Agrario	356,070,514	345,308,208	412,430,147	411,172,828	411,171,992	341,997,952	99.7
501	Instituto Hondureño de Turismo	126,702,430	174,976,471	294,862,974	236,946,561	236,946,561	196,050,102	80.4
503	Instituto Nacional de Formación Profesional	821,156,390	1,092,265,449	1,105,230,676	946,079,874	946,079,874	946,079,874	85.6
504	Instituto de Crédito Educativo	10,250,369	18,634,953	120,527,213	11,207,852	11,207,852	11,207,852	9.3
505	Instituto Hondureño de Antropología e Historia	42,444,325	57,687,348	70,987,487	45,608,167	45,122,325	42,995,548	63.6
506	Instituto Hondureño de Cooperativas	48,198,142	56,800,267	75,800,267	70,446,735	70,446,735	69,723,258	92.9
507	Inst. Hondureño para Prev. y Trat. del Alcohol.,Drog.y Farm.	16,604,470	18,261,425	18,261,425	17,903,487	17,903,487	17,866,135	98.0
508	Patronato Nacional de la Infancia	508,599,283	693,338,938	868,258,556	704,084,357	704,084,357	704,079,511	81.1
509	Com. Nac. Pro Instalac. Dep. y Mejor. del Dep. (CONAPID)	39,793,248	48,559,949	54,477,651	39,545,396	39,545,396	39,524,178	72.6
510	Confederación Deportiva Autónoma de Honduras (CONDEPAH)	52,493,731	24,249,714	331,266,167	307,436,173	307,436,173	267,414,673	92.8
511	Escuela Nacional de Ciencias Forestales	102,779,070	134,601,901	134,601,901	128,954,497	128,954,497	122,670,969	95.8
512	Instituto Nacional de la Mujer	37,828,988	43,115,331	43,115,331	41,798,845	41,798,845	40,310,717	96.9
513	Instituto Nacional de Estadísticas	66,955,303	83,906,909	95,782,543	91,835,931	91,810,931	90,040,482	95.9
514	Comisión Para La Defensa Y La Promoción de la Competencia	37,190,337	37,552,410	45,275,453	41,749,133	41,749,133	35,552,537	92.2
515	Instituto Hondureño de Ciencia, Tecnología e Innovación	46,966,681	56,560,541	56,560,541	43,927,725	43,927,725	43,927,725	77.7
516	Comité Nac.de Prevenc.Contra Tortura,Tratos Crueles,Inho Deg	12,358,190	12,379,403	12,379,403	11,725,974	11,725,974	11,648,095	94.7
601	Instituto Hondureño de Seguridad Social	11,691,099,344	12,890,170,437	14,630,170,437	13,332,231,629	13,332,231,629	13,332,231,629	91.1
602	Inst. Nal. de Jubi.y Pen. de los Emp. y Fun. del Poder Ejec.	6,803,551,187	11,664,655,700	11,664,655,700	8,465,502,488	8,465,502,488	8,465,502,488	72.6
603	Instituto Nacional de Previsión del Magisterio	22,081,042,545	24,317,723,757	24,317,723,757	21,453,204,210	21,453,204,210	21,453,204,210	88.2
604	Instituto de Previsión Militar	5,138,125,242	9,250,935,000	9,250,935,000	6,873,526,177	6,873,526,177	6,873,526,177	74.3
605	Ins. de Prev.Soc. de los Emp.de la Univ.Nal.Aut. de Honduras	1,182,578,635	1,785,718,240	1,785,718,240	1,559,830,615	1,559,830,615	1,559,830,615	87.4
701	Universidad Nacional Autónoma de Honduras	2,411,263,526	4,966,210,886	5,001,156,987	3,254,329,506	3,254,329,506	3,254,329,506	65.1
702	Universidad Pedagógica Nacional Francisco Morazán	590,426,578	605,120,927	680,120,927	645,577,310	645,577,310	645,577,310	94.9
703	Universidad Nacional de Agricultura	448,572,228	495,757,094	495,941,094	491,921,361	491,645,432	391,068,743	99.1
708	Hospital Escuela Universitario	1,772,318,785	1,727,700,282	2,468,280,956	2,293,280,955	2,293,280,955	2,293,280,955	0.0
801	Empresa Nacional de Energía Eléctrica	36,927,880,865	36,279,644,106	38,927,434,126	34,648,242,566	34,648,242,566	21,751,949,060	89.0

Anexo N° 5
ADMINISTRACIÓN DESCENTRALIZADA
EGRESOS POR INSTITUCION
FONDOS TOTALES

Cód.	Descripción	2020	2021					% de Ejecución
		Devengado	Aprobado	Vigente	Compromiso	Devengado	Pagado	
803	Empresa Nacional Portuaria	1,308,443,392	1,172,698,888	1,172,698,888	936,121,079	936,061,079	858,996,834	79.8
804	Empresa Hondureña de Telecomunicaciones	1,376,388,029	1,417,085,890	1,417,085,890	1,236,589,206	1,236,589,206	1,236,589,206	87.3
805	Servicio Autónomo Nacional de Acueductos y Alcantarillados	1,292,610,437	1,028,712,297	1,884,263,486	1,571,575,420	1,571,500,537	1,159,826,049	83.4
806	Instituto Hondureño de Mercadeo Agrícola	243,763,633	183,867,556	211,533,564	161,165,250	160,880,432	160,880,432	76.1
807	Suplidora Nacional de Productos Básicos	1,654,190,642	911,227,466	1,046,227,466	985,102,208	984,413,452	935,942,047	94.1
808	Ferrocarril Nacional de Honduras	12,236,818	15,414,241	15,414,241	12,022,461	12,022,461	9,926,630	78.0
809	Empresa de Correos de Honduras	121,283,118	129,745,382	141,549,644	139,997,387	139,839,424	110,658,646	98.8
901	Banco Hondureño para la Producción y la Vivienda	3,131,265,060	5,899,573,001	6,047,570,559	5,113,848,875	5,113,848,875	5,113,848,875	84.6
902	Banco Central de Honduras	5,632,989,210	7,593,569,039	7,593,569,039	3,779,235,932	3,779,235,932	3,779,235,932	49.8
903	Banco Nacional de Desarrollo Agrícola	310,926,120	516,683,178	516,683,178	281,885,818	281,885,818	281,885,818	54.6
950	Comisión Nacional de Bancos y Seguros	571,286,094	685,014,778	764,877,211	582,593,327	582,593,327	582,593,327	76.2
Total		107,028,632,960	126,435,427,362	133,773,428,125	110,968,207,311	110,966,153,284	97,231,974,094	83.0

Anexo N° 5
ADMINISTRACIÓN DESCENTRALIZADA
EGRESOS POR INSTITUCION
FONDOS NACIONALES

Cod.	Descripción	2020	2021					% de Ejecución
		Devengado	Aprobado	Vigente	Compromiso	Devengado	Pagado	
500	Instituto Nacional Agrario	309,573,028	345,308,208	412,430,147	411,172,828	411,171,992	341,997,952	99.7
501	Instituto Hondureño de Turismo	118,118,988	174,976,471	294,862,974	236,946,561	236,946,561	196,050,102	80.4
503	Instituto Nacional de Formación Profesional	821,156,390	1,092,265,449	1,092,265,449	939,174,439	939,174,439	939,174,439	86.0
504	Instituto de Crédito Educativo	10,250,369	18,634,953	120,527,213	11,207,852	11,207,852	11,207,852	9.3
505	Instituto Hondureño de Antropología e Historia	35,557,327	57,687,348	70,987,487	45,608,167	45,122,325	42,995,548	63.6
506	Instituto Hondureño de Cooperativas	48,198,142	56,800,267	75,800,267	70,446,735	70,446,735	69,723,258	92.9
507	Inst. Hondureño para Prev. y Trat. del Alcohol.,Drog.y Farm.	14,688,335	18,261,425	18,261,425	17,903,487	17,903,487	17,866,135	98.0
508	Patronato Nacional de la Infancia	508,599,283	693,338,938	868,258,556	704,084,357	704,084,357	704,079,511	81.1
509	Com. Nac. Pro Instalac. Dep. y Mejor. del Dep. (CONAPID)	39,793,248	48,559,949	54,477,651	39,545,396	39,545,396	39,524,178	72.6
510	Confederación Deportiva Autónoma de Honduras (CONDEPAH)	52,493,731	24,249,714	331,266,167	307,436,173	307,436,173	267,414,673	92.8
511	Escuela Nacional de Ciencias Forestales	102,779,070	134,601,901	134,601,901	128,954,497	128,954,497	122,670,969	95.8
512	Instituto Nacional de la Mujer	37,828,988	43,115,331	43,115,331	41,798,845	41,798,845	40,310,717	96.9
513	Instituto Nacional de Estadísticas	56,247,713	83,906,909	95,782,543	91,835,931	91,810,931	90,040,482	95.9
514	Comisión Para La Defensa Y La Promoción de la Competencia	32,137,496	37,552,410	45,275,453	41,749,133	41,749,133	35,552,537	92.2
515	Instituto Hondureño de Ciencia, Tecnología e Innovación	39,102,015	56,560,541	56,560,541	43,927,725	43,927,725	43,927,725	77.7
516	Comité Nac.de Prevenc.Contra Tortura,Tratos Crueles,Inho Deg	12,358,190	12,379,403	12,379,403	11,725,974	11,725,974	11,648,095	94.7
601	Instituto Hondureño de Seguridad Social	11,691,099,344	12,890,170,437	14,630,170,437	13,332,231,629	13,332,231,629	13,332,231,629	91.1
602	Inst. Nal. de Jubi.y Pen. de los Emp. y Fun. del Poder Ejec.	6,803,551,187	11,664,655,700	11,664,655,700	8,465,502,488	8,465,502,488	8,465,502,488	72.6
603	Instituto Nacional de Previsión del Magisterio	22,081,042,545	24,317,723,757	24,317,723,757	21,453,204,210	21,453,204,210	21,453,204,210	88.2
604	Instituto de Previsión Militar	5,138,125,242	9,250,935,000	9,250,935,000	6,873,526,177	6,873,526,177	6,873,526,177	74.3
605	Ins. de Prev.Soc. de los Emp.de la Univ.Nal.Aut. de Honduras	1,182,578,635	1,785,718,240	1,785,718,240	1,559,830,615	1,559,830,615	1,559,830,615	87.4
701	Universidad Nacional Autónoma de Honduras	2,411,263,526	4,966,210,886	5,001,156,987	3,254,329,506	3,254,329,506	3,254,329,506	65.1
702	Universidad Pedagógica Nacional Francisco Morazán	531,169,245	605,120,927	680,120,927	645,577,310	645,577,310	645,577,310	94.9

Cod.	Descripción	2020	2021					% de Ejecución
		Devengado	Aprobado	Vigente	Compromiso	Devengado	Pagado	
703	Universidad Nacional de Agricultura	423,509,372	492,097,094	492,097,094	489,296,670	489,020,741	388,444,052	99.4
708	Hospital Escuela Universitario	1,482,153,674	1,691,705,564	2,223,795,149	2,048,795,148	2,048,795,148	2,048,795,148	0.0
801	Empresa Nacional de Energía Eléctrica	31,306,712,076	34,704,639,410	37,282,780,410	34,171,824,248	34,171,824,248	21,340,728,308	91.7
803	Empresa Nacional Portuaria	1,308,443,392	1,172,698,888	1,172,698,888	936,121,079	936,061,079	858,996,834	79.8
804	Empresa Hondureña de Telecomunicaciones	1,376,388,029	1,417,085,890	1,417,085,890	1,236,589,206	1,236,589,206	1,236,589,206	87.3
805	Servicio Autónomo Nacional de Acueductos y Alcantarillados	750,259,093	1,028,712,297	1,695,505,838	1,385,489,362	1,385,414,480	974,961,313	81.7
806	Instituto Hondureño de Mercadeo Agrícola	217,316,384	183,867,556	211,533,564	161,165,250	160,880,432	160,880,432	76.1
807	Suplidora Nacional de Productos Básicos	1,609,717,142	911,227,466	1,046,227,466	985,102,208	984,413,452	935,942,047	94.1
808	Ferrocarril Nacional de Honduras	12,236,818	15,414,241	15,414,241	12,022,461	12,022,461	9,926,630	78.0
809	Empresa de Correos de Honduras	105,083,525	129,745,382	141,549,644	139,997,387	139,839,424	110,658,646	98.8
901	Banco Hondureño para la Producción y la Vivienda	2,431,265,060	3,401,743,001	4,622,382,268	4,267,935,875	4,267,935,875	4,267,935,875	92.3
902	Banco Central de Honduras	5,632,989,210	7,593,569,039	7,593,569,039	3,779,235,932	3,779,235,932	3,779,235,932	49.8
903	Banco Nacional de Desarrollo Agrícola	310,926,120	516,683,178	516,683,178	281,885,818	281,885,818	281,885,818	54.6
950	Comisión Nacional de Bancos y Seguros	571,286,094	685,014,778	764,877,211	582,593,327	582,593,327	582,593,327	76.2
Total		99,615,998,025	122,322,937,948	130,253,533,436	109,205,774,003	109,203,719,976	95,535,959,674	83.8

Anexo N° 5
ADMINISTRACIÓN DESCENTRALIZADA
EGRESOS POR INSTITUCION
FONDOS EXTERNOS

Cód.	Descripción	2020	2021					% de Ejecución
		Devengado	Aprobado	Vigente	Compromiso	Devengado	Percibido	
503	Instituto Nacional de Formación Profesional	0	0	12,965,227	6,905,435	6,905,435	6,905,435	53.3
703	Universidad Nacional de Agricultura	25,062,856	3,660,000	3,844,000	2,624,691	2,624,691	2,624,691	68.3
708	Hospital Escuela Universitario	290,165,111	35,994,718	244,485,807	244,485,807	244,485,807	244,485,807	100.0
801	Empresa Nacional de Energía Eléctrica	5,621,168,790	1,575,004,696	1,644,653,716	476,418,318	476,418,318	411,220,752	29.0
805	Servicio Autónomo Nacional de Acueductos y Alcantarillados	542,351,344	0	188,757,648	186,086,057	186,086,057	184,864,736	98.6
901	Banco Hondureño para la Producción y la Vivienda	700,000,000	2,497,830,000	1,425,188,291	845,913,000	845,913,000	845,913,000	59.4
Total		7,412,634,934	4,112,489,414	3,519,894,689	1,762,433,308	1,762,433,308	1,696,014,420	50.1

Anexo N° 6
ADMINISTRACIÓN DESCENTRALIZADA
EGRESOS POR FUENTE Y ORGANISMO FINANCIADOR
EJERCICIO FISCAL 2021

Cód.	Descripción	2020	2021				
		Devengado	Aprobado	Vigente	Compromiso	Devengado	Pagado
TOTAL GENERAL		107,028,632,960	126,435,427,362	133,773,428,125	110,968,207,311	110,966,153,284	97,231,974,094
	FUENTES INTERNAS	99,615,998,025	122,322,937,948	130,253,533,436	109,205,774,003	109,203,719,976	95,535,959,674
11	Tesoro Nacional	5,710,509,532	8,548,888,298	10,085,357,275	8,080,578,990	8,080,143,671	7,539,198,116
1	Tesorería General de la República - Efectivo	5,673,919,591	8,548,888,298	9,858,340,822	7,876,822,690	7,876,387,370	7,335,441,815
610	Fideicomiso Nacional de Apoyo y Promoción del Deporte	36,589,941	0	227,016,453	203,756,301	203,756,301	203,756,301
12	Recursos Propios	89,828,524,955	113,774,049,650	117,065,311,090	98,025,115,143	98,023,496,435	84,907,540,173
99	Misma Institución	89,542,705,554	113,774,049,650	117,065,311,090	98,025,115,143	98,023,496,435	84,907,540,173
605	Fondo Social Reducción de la Pobreza	285,819,401	0	0	0	0	0
13	Crédito Interno	4,076,963,538	0	2,741,371,060	2,738,585,859	2,738,585,859	2,738,585,859
18	Varios Particulares	3,315,478,241	0	2,578,141,000	2,575,355,799	2,575,355,799	2,575,355,799
111	Banco Ficohsa	0	0	0	0	0	0
224	Banco Central De Honduras	761,485,297	0	163,230,060	163,230,060	163,230,060	163,230,060
14	Donaciones Internas	0	0	1,494,011	1,494,010	1,494,010	1,494,010
18	Varios Particulares		0	1,494,011	1,494,010	1,494,010	1,494,010
17	Aportes Internos	0	0	360,000,000	360,000,000	360,000,000	349,141,516
13	Municipios	0	0	360,000,000	360,000,000	360,000,000	349,141,516
	FUENTES EXTERNAS	7,412,634,934	4,112,489,414	3,519,894,689	1,762,433,308	1,762,433,308	1,696,014,420
21	Crédito Externo	7,220,997,345	3,907,260,696	3,023,560,635	1,391,895,155	1,391,895,155	1,384,732,199
147	Agencia Internacional del Japón	16,829,650	573,277,196	573,277,196	10,612,806	10,612,806	10,612,806
171	Asociación Internacional de Fomento	231,964,610					
172	Banco Centroamericano de Integración Económica	794,012,585	2,501,490,000	945,970,351	727,530,191	727,530,191	727,530,191
173	Banco Interamericano de Desarrollo	839,203,693	832,493,500	1,504,313,088	653,752,158	653,752,158	646,589,202
266	The Bank of New York Mellon	5,338,986,807	0	0	0	0	0
22	Donaciones Externas	139,937,589	169,234,000	251,848,247	126,052,346	126,052,346	66,796,414
133	Japón		0	12,965,227	6,905,435	6,905,435	6,905,435

Cód.	Descripción	2020	2021				
		Devengado	Aprobado	Vigente	Compromiso	Devengado	Pagado
141	Taiwan (República China Nacionalista)	22,716,732	0	69,649,020	18,935,467	18,935,467	14,539,269
153	Cooperación Suiza para el Desarrollo	1,971,020					
173	Banco Interamericano de Desarrollo	115,249,837	169,234,000	169,234,000	100,211,444	100,211,444	45,351,711
26	MDRI	0	0	113,653,293	113,653,293	113,653,293	113,653,293
173	Banco Interamericano de Desarrollo	0	0	113,653,293	113,653,293	113,653,293	113,653,293
27	Alivio de la Deuda - Club de Paris	51,700,000	35,994,718	130,832,514	130,832,514	130,832,514	130,832,514
133	Japón	0	0	66,831,395	66,831,395	66,831,395	66,831,395
138	República Federal de Alemania	51,700,000	35,994,718	64,001,119	64,001,119	64,001,119	64,001,119
	APORTES INTERNOS	0	0	0	0	0	0
13	Municipios	0	0	0	0	0	0

Anexo N° 7
ADMINISTRACIÓN DESCENTRALIZADA
FINALIDAD FUNCIÓN
EJERCICIO FISCAL 2021

Cód.	Descripción	2020	2021				
		Devengado	Aprobado	Vigente	Compromiso	Devengado	Pagado
TOTAL GENERAL		107,028,632,960	126,435,427,362	133,773,428,125	110,968,207,311	110,966,153,284	97,231,974,094
1	SERVICIOS PUBLICOS GENERALES	8,408,158,694	4,837,635,823	5,083,726,255	3,302,466,410	3,302,397,810	3,224,773,148
20	Dirección Superior Ejecutiva	8,193,581	9,045,132	8,954,941	8,886,324	8,886,324	8,886,324
50	Administración Fiscal	46,353,523	54,998,535	73,998,535	68,645,003	68,645,003	67,921,526
90	Administración Gubernamental sin Discriminar	8,353,611,590	4,773,592,156	5,000,772,779	3,224,935,084	3,224,866,484	3,147,965,298
3	ASUNTOS ECONOMICOS	44,210,612,419	51,518,357,180	54,863,252,878	46,326,954,103	46,325,687,371	33,154,194,251
10	Energía y Combustible	28,799,277,890	31,697,536,493	34,345,326,513	31,734,151,211	31,734,151,211	18,837,857,705
30	Comunicaciones	1,497,661,147	1,546,821,272	1,558,625,534	1,376,576,593	1,376,418,630	1,347,237,852
40	Transporte y Almacenaje	1,320,670,210	1,188,103,129	1,188,103,129	948,133,540	948,073,540	868,913,464
51	Agricultura y Ganadería	396,810,362	391,113,449	458,604,659	457,282,748	457,207,553	385,918,098
60	Industria, Comercio y Turismo	614,631,714	867,345,409	1,086,906,573	865,279,470	865,279,470	824,378,165
70	Seguros y Finanzas	9,646,466,484	14,694,839,996	14,922,699,987	9,757,563,951	9,757,563,951	9,757,563,951
90	Servicios Económicos sin Discriminar	1,935,094,612	1,132,597,432	1,302,986,483	1,187,966,590	1,186,993,016	1,132,325,015
4	PROTECCION DEL MEDIO AMBIENTE	45,340,953	64,779,800	63,767,600	36,337,169	36,337,169	31,598,848
12	Ordenación de Aguas Residuales	45,340,953	64,779,800	63,767,600	36,337,169	36,337,169	31,598,848
5	VIVIENDA Y SERVICIOS COMUNITARIOS	1,228,739,524	963,932,497	1,820,495,886	1,535,238,251	1,535,163,368	1,128,227,201
30	Abastecimiento de Agua	1,228,739,524	963,932,497	1,820,495,886	1,535,238,251	1,535,163,368	1,128,227,201
6	SERVICIOS DE SALUD	7,548,614,080	9,038,687,984	9,775,172,190	8,576,556,723	8,576,556,723	8,576,519,372
10	Promoción y Prevención de la Salud	2,049,337	2,500,301	2,539,451	2,310,571	2,310,571	2,310,571
20	Atención Médica Hospitalaria	5,767,884,407	7,301,771,409	7,297,584,750	6,274,258,606	6,274,258,606	6,274,258,606
90	Servicios de Salud sin Discriminar	1,778,680,336	1,734,416,274	2,475,047,989	2,299,987,546	2,299,987,546	2,299,950,195

Anexo N° 7
ADMINISTRACIÓN DESCENTRALIZADA
FINALIDAD FUNCIÓN
EJERCICIO FISCAL 2021

Cód.	Descripción	2020	2021				
		Devengado	Aprobado	Vigente	Compromiso	Devengado	Pagado
TOTAL GENERAL		107,028,632,960	126,435,427,362	133,773,428,125	110,968,207,311	110,966,153,284	97,231,974,094
7	EDUCACION, INVESTIGACION, CULTURA Y ACTIVIDADES RECREATIVAS	4,441,766,046	7,385,409,219	7,796,201,798	5,758,832,266	5,758,188,453	5,686,404,892
13	Formación Profesional	821,156,390	1,092,265,449	1,105,230,676	946,079,874	946,079,874	946,079,874
14	Enseñanza Superior	3,104,378,173	5,705,842,714	5,815,788,815	4,028,770,313	4,028,770,313	4,022,486,785
20	Ciencia y Tecnología	46,784,611	54,785,383	54,785,383	42,374,634	42,374,634	42,374,634
50	Actividades Deportivas y de Recreación	92,276,979	72,799,663	385,733,818	346,971,569	346,971,569	306,928,850
90	Educación, Investigación, Cultura y Actividades Recreativas	377,169,893	459,716,010	434,663,106	394,635,877	393,992,064	368,534,749
8	PROTECCION SOCIAL	41,145,401,245	52,626,624,859	54,370,811,518	45,431,822,389	45,431,822,389	45,430,256,382
10	Previsión y Asistencia Social	40,679,686,146	51,959,942,287	53,701,442,287	44,832,269,455	44,832,269,455	44,832,269,455
20	Seguridad Social	415,537,921	611,187,838	613,874,497	546,028,115	546,028,115	546,028,115
90	Protección Social sin Discriminar	50,177,178	55,494,734	55,494,734	53,524,819	53,524,819	51,958,812

Anexo N° 8
MODIFICACIONES DE LA ADMINISTRACION DESCENTRALIZADA
EJERCICIO FISCAL 2021

Institución		Acumulado		
Cód.	Descripción	Aumento	Disminución	Monto
500	Instituto Nacional Agrario	151,282,021	84,160,082	67,121,939
501	Instituto Hondureño de Turismo	148,286,939	28,400,436	119,886,503
503	Instituto Nacional de Formación Profesional	138,964,240	125,999,013	12,965,227
504	Instituto de Crédito Educativo	102,725,260	833,000	101,892,260
505	Instituto Hondureño de Antropología e Historia	16,617,808	3,317,669	13,300,139
506	Consejo Nacional Supervisor de Cooperativas	26,544,748	7,544,748	19,000,000
507	Inst. Hondureño para Prev. y Trat. del Alcohol., Drog. y Farm.	165,098	165,098	0
508	Patronato Nacional de la Infancia	187,012,008	12,092,390	174,919,618
509	Com. Nac. Pro Instalac. Dep. y Mejor. del Dep. (CONAPID)	5,983,527	65,825	5,917,702
510	Confederación Deportiva Autónoma de Honduras (CONDEPAH)	307,999,903	983,450	307,016,453
511	Universidad de Ciencias Forestales	21,892,757	21,892,757	0
512	Instituto Nacional de la Mujer	4,052,780	4,052,780	0
513	Instituto Nacional de Estadísticas	23,210,585	11,334,951	11,875,634
514	Comisión Para La Defensa Y La Promoción de la Competencia	13,693,806	5,970,763	7,723,043
515	Instituto Hondureño de Ciencia, Tecnología e Innovación	1,619,917	1,619,917	0
516	Comité Nac. de Prevenc. Contra Tortura, Tratos Crueles, Inho Deg	1,829,842	1,829,842	0
601	Instituto Hondureño de Seguridad Social	3,905,499,931	2,165,499,931	1,740,000,000
602	Inst. Nal. de Jubi. y Pen. de los Emp. y Fun. del Poder Ejec.	303,700,595	303,700,595	0
603	Instituto Nacional de Previsión del Magisterio	5,462,286,539	5,462,286,539	0
604	Instituto de Previsión Militar	16,595,000	16,595,000	0
605	Ins. de Prev. Soc. de los Emp. de la Univ. Nal. Aut. de Honduras	850,400	850,400	0
701	Universidad Nacional Autónoma de Honduras	4,309,825,145	4,274,879,044	34,946,101
702	Universidad Pedagógica Nacional Francisco Morazán	611,237,692	536,237,692	75,000,000
703	Universidad Nacional de Agricultura	560,314,746	560,130,746	184,000
708	Hospital Escuela Universitario	1,947,669,919	1,207,089,245	740,580,674

Institución		Acumulado		
Cód.	Descripción	Aumento	Disminución	Monto
801	Empresa Nacional de Energía Eléctrica	5,089,168,738	2,441,378,718	2,647,790,020
803	Empresa Nacional Portuaria	115,117,728	115,117,728	0
804	Empresa Hondureña de Telecomunicaciones	14,000,000	14,000,000	0
805	Servicio Autónomo Nacional de Acueductos y Alcantarillados	965,382,160	109,830,971	855,551,189
806	Instituto Hondureño de Mercadeo Agrícola	133,528,094	105,862,086	27,666,008
807	Suplidora Nacional de Productos Básicos	180,268,656	45,268,656	135,000,000
808	Ferrocarril Nacional de Honduras	1,276,850	1,276,850	0
809	Empresa de Correos de Honduras	101,924,487	90,120,225	11,804,262
901	Banco Hondureño para la Producción y la Vivienda	1,754,544,665	1,606,547,107	147,997,558
902	Banco Central de Honduras	1,428,355,006	1,428,355,006	0
903	Banco Nacional de Desarrollo Agrícola	14,886,468	14,886,468	0
950	Comisión Nacional de Bancos y Seguros	88,878,433	9,016,000	79,862,433
	Total	28,157,192,491.0	20,819,191,728.0	7,338,000,763.0

Anexo N° 9
ADMINISTRACION DESCENTRALIZADA
MODIFICACIONES POR FUENTE Y ORGANISMO
EJERCICIO FISCAL 2021

Cód.	Descripción	Acumulado		
		Aumento	Disminución	Monto
TOTAL GENERAL		28,157,192,491	20,819,191,728	7,338,000,763
	FUENTES INTERNAS	24,081,018,981	16,150,423,493	7,930,595,488
11	Tesoro Nacional	5,365,735,830	3,829,266,853	1,536,468,977
1	Tesorería General de la República - Efectivo	5,138,719,377	3,829,266,853	1,309,452,524
610	Fideicomiso Nacional de Apoyo y Promoción del Deporte	227,016,453	0	227,016,453
12	Recursos Propios	15,608,418,080	12,317,156,640	3,291,261,440
99	Misma Institución	15,608,418,080	12,317,156,640	3,291,261,440
13	Crédito Interno	2,745,371,060	4,000,000	2,741,371,060
18	Varios Particulares	2,578,141,000	0	2,578,141,000
224	Banco Central De Honduras	167,230,060	4,000,000	163,230,060
14	Donaciones Internas	1,494,011	0	1,494,011
18	Varios Particulares	1,494,011	0	1,494,011
17	Aportes Internos	360,000,000	0	360,000,000
13	Municipios	360,000,000	0	360,000,000
	FUENTES EXTERNAS	4,076,173,510	4,668,768,235	-592,594,725
21	Crédito Externo	3,702,711,206	4,586,411,267	-883,700,061
172	Banco Centroamericano de Integración Económica	438,021,991	1,993,541,640	-1,555,519,649
173	Banco Interamericano de Desarrollo	794,451,588	122,632,000	671,819,588
266	The Bank of New York Mellon	2,470,237,627	2,470,237,627	0
22	Donaciones Externas	141,196,747	58,582,500	82,614,247
133	Japón	12,965,227	0	12,965,227
141	Taiwan (República China Nacionalista)	91,989,020	22,340,000	69,649,020
173	Banco Interamericano de Desarrollo	36,242,500	36,242,500	0
23	Apoyo Presupuestario	0	0	0
176	Comunidad Económica Europea			
26	MDRI	113,653,293	0	113,653,293
173	Banco Interamericano de Desarrollo	113,653,293	0	113,653,293
27	Alivio de la Deuda - Club de Paris	118,612,264	23,774,468	94,837,796
133	Japón	66,831,395	0	66,831,395
138	República Federal de Alemania	51,780,869	23,774,468	28,006,401

Anexo N° 10
ADMINISTRACIÓN DESCENTRALIZADA
TIPOS DE MODIFICACIONES
EJERCICIO FISCAL 2021

Tipo de Modificación		Acumulado		
Cód.	Descripción	Aumento	Disminución	Monto
101	Ampliación de Presupuesto por el Legislativo	2,860,735,453	0	2,860,735,453
103	Ampliación por incorporación préstamos y/o donaciones externas	234,359,368	0	234,359,368
104	Ampliación por donaciones internas	361,494,011	0	361,494,011
105	Ampliación por incorporación de recursos propios	3,291,261,440	0	3,291,261,440
107	Ampliación Automática	99,188,013	0	99,188,013
108	Ampliación de Presupuesto por el Ejecutivo	22,088,008	0	22,088,008
109	Ampliación por incorporación de Donaciones externas	12,965,227	0	12,965,227
113	Ampliación por incorporación de préstamos y/o Donaciones externas con proyecto	184,000	0	184,000
121	Ampliación por Incorporación de Transferencias de la AC a las Instituciones Descentralizadas	1,504,319,652	0	1,504,319,652
126	Creación de espacio presupuestario	6,573,500,427	0	6,573,500,427
127	Creación de espacio presupuestario con proyecto	24,047,300	0	24,047,300
212	Disminución de espacio presupuestario	0	7,622,094,836	-7,622,094,836
213	Disminución de espacio presupuestario con proyecto	0	24,047,300	-24,047,300
403	Traslados ID entre grupos objetos de gasto 20000,30000 (excepto 21100, 21200, 21300, 21420) entre categorías	2,522,047,926	2,522,047,926	0
404	Traslados misma Institución de ID con proyecto	26,037,321	26,037,321	0
413	Traslado mismo Programa de una misma Institución Grupo 400.00 y objetos 540.00; 550.00; 560.00, para misma finalidad	6,956,882	6,956,882	0
417	Traslado entre objetos de una misma Institución grupos 200 y 300 marcado con ERP	1,561,774	1,561,774	0
423	Traslado entre Objetos del Gasto mismo programa e instituciones que afectan al Grupo 100.00 (excepto 111.00) y los objetos 510.00, 520.00 y 530.00)	115,573,404	115,573,404	0
441	Traslado de Créditos entre Categorías Programáticas de una misma Institución por cambio de estructura de Instituciones Descentralizadas sin Proyectos	115,703,910	115,703,910	0
482	Traslados entre Objetos del Gasto de la Administración Central, ID, con proyectos	109,469,500	109,469,500	0
484	Traslado entre Objetos del Gasto de la Administración Central e ID (De Actividad a Proyecto)	2,465,000	2,465,000	0
485	Traslados entre Objetos del Gasto de la Administración Central (De Proyecto a Proyecto)	1,560,000	1,560,000	0
491	Traslados entre Objetos del Gasto de la Administración Central y/o Descentralizadas, SS,U, EPF,EPNF	10,271,673,875	10,271,673,875	0
509	Corrección de Ingresos por Rubros	0	0	0
TOTAL		28,157,192,491.0	20,819,191,728.0	7,338,000,763.0