

# Contaduría General de la República



## Finanzas

Gobierno de la República

# Estados Financieros de la Administración Central

AL 31 DE DICIEMBRE 2021

## **AUTORIDADES**

**IRIS XIOMARA CASTRO SARMIENTO**  
**PRESIDENTA DE LA REPÚBLICA**

**RIXI RAMONA MONCADA GODOY**  
**SECRETARIA DE ESTADO EN EL DESPACHO DE FINANZAS**

**ROSA ELIZABETH RIVERA HENRÍQUEZ**  
**SUBSECRETARIA DE FINANZAS Y PRESUPUESTO**

**ROBERTO RAMÍREZ ALVARENGA**  
**SUBSECRETARIO DE CRÉDITO E INVERSIÓN PÚBLICA**

**GILMA LIZZETH ISCOA LICONA**  
**CONTADORA GENERAL DE LA REPÚBLICA**

**ÁNGEL JOSUÉ MONCADA MENDEZ**  
**SUBCONTADOR GENERAL DE LA REPÚBLICA**

## **INTRODUCCIÓN**

Los presentes Estados Financieros de la Administración Central, conformados por el Estado de Situación Financiera (Balance General) y el Estado de Rendimiento Financiero (Estado de Ingresos y Gastos), han sido preparados en cumplimiento al Artículo 100 numeral 2 de la Ley Orgánica del Presupuesto, los que forman parte de la Rendición de Cuentas que, sobre la Gestión de la Hacienda Pública, el Poder Ejecutivo, a través de la Secretaría de Finanzas debe elevar al Poder Legislativo.

Conjuntamente de los Estados Financieros indicados, este documento contiene el Estado de Cambios en los Activos Netos/ Patrimonio Neto, el Estado de Flujos de Efectivo, las Políticas Contables Generales que son base para la presentación de los mismos, las Notas Explicativas de los Estados Financieros, Estados Comparativos entre los Importes Contables y Presupuestarios, el análisis financiero e información financiera por segmentos.

El documento es producto de los procesos contables derivados de operaciones financieras, económicas y patrimoniales que revela la situación, actividad y flujo de recursos tanto físicos como monetarios de la Administración Central, y pretende cubrir las necesidades de los usuarios que no están en condiciones de solicitar informes a la medida de sus necesidades específicas.

Entre los usuarios de la información contable están las instituciones del sector público, organismos contralores, organismos internacionales, los entes externos que requieren información financiera contable y la ciudadanía.

Adicionalmente, los Estados Financieros han sido elaborados de acuerdo con la Ley Orgánica del Presupuesto, Disposiciones Generales del Presupuesto para el Ejercicio Fiscal 2021 y el Acuerdo No. 611-2021, del 20 de septiembre de 2021, que contiene las Normas de Cierre Contable para el Ejercicio Fiscal 2021.

Finalmente, con el profesionalismo de cada uno de los colaboradores de la Contaduría General de la República, hemos preparado este conjunto de Estados Financieros, logrando cumplir en tiempo y forma con el mandato legal.

# ÍNDICE

	Página
<b>I. Estados Financieros</b>	
- Informe Ejecutivo	1-2
- Estado de Situación Financiera	3-5
- Estado de Rendimiento Financiero	6-8
- Estado de cambios en los Activos Netos/ Patrimonio Neto	9
- Estado de Flujos de Efectivo	10-11
<b>II. Notas a los Estados Financieros</b>	
- Políticas Contables	12-24
- Notas al Estado de Situación Financiera y al Estado de Rendimiento Financiero	25-232
- Notas el Estado de Cambios en los Activos Netos/ Patrimonio Neto	233-234
- Notas al Estado de Flujos de Efectivo	235-242
<b>III. Estados Comparativos Presupuesto-Contabilidad</b>	
- Estado Comparativo de los Importes Presupuestados y Devengados de Ingresos	243-246
- Estado Comparativo de los Importes Presupuestados y Devengados de Gastos	247-252
- Estado Comparativo de los Importes Contables y Presupuestarios de Ingresos	253-254
- Estado Comparativo de los Importes Contables y Presupuestarios	255-257
- Notas a los Estados Comparativos	258-276
<b>IV. Análisis Financiero</b>	
- Razones Financieras	277-287
<b>V. Información Financiera por Segmentos</b>	
- Introducción a la Información Financiera Por Segmentos	288
- Información Financiera por Segmentos	289-290
- Análisis de la Información Financiera Por Segmentos	291-293



# **CAPÍTULO I**

## **INFORME EJECUTIVO Y**

## **ESTADOS FINANCIEROS**

## **INFORME EJECUTIVO SOBRE LOS ESTADOS FINANCIEROS DE LA ADMINISTRACIÓN CENTRAL AL 31 DE DICIEMBRE DE 2021**

La Contaduría General de la República de conformidad al Artículo No. 100 de la Ley Orgánica del Presupuesto tiene la atribución de preparar los Estados Financieros de la Administración Central, lo que permite comprender el comportamiento de las finanzas y el resultado de cada período.

Los Estados Financieros se presentan en forma comparativa, permitiendo el análisis de los saldos contables entre el ejercicio actual y el ejercicio anterior, con el objetivo de fortalecer la presentación de políticas públicas expresadas en el resultado fiscal, la transparencia, para la toma de decisiones económicas, administrativas financieras y sociales de la administración pública, en beneficio de la sociedad Hondureña, considerando que los usuarios de esta información son las instituciones del sector público, organismos contralores, organismos internacionales, los entes externos que requieren información financiera contable y la ciudadanía en general.

Con relación a la transparencia fiscal y a la estandarización, la Contaduría General de la República está en el proceso de Convergencia de las Normas Internacionales de Contabilidad para el Sector Público (NICSP), emitidas por la Federación Internacional de Contadores IFAC en la cual la información cuantitativa y cualitativa se fortalecen cumpliendo estos estándares para el mejor desempeño y la transparencia fiscal. Estas cifras se expresan en Lempiras sin expresión simplificada de redondeo.

Al 31 de diciembre de 2021, observamos que la cuenta de Bancos no cumple al 100% con el principio de Caja Única, ya que existen cuentas especiales administradas por la Dirección General de Crédito Público, que corresponden a diversos proyectos, por un monto de L. 5,870,870,008.59, que representa un 48% del saldo de esta cuenta contable.

En las Cuentas por Cobrar Corrientes está la subcuenta Anticipos a Instituciones, que registra los valores otorgados a las Instituciones Públicas para que posteriormente se liquiden debiendo

realizar una posterior afectación presupuestaria en el ejercicio que se otorgan; sin embargo, existen saldos provenientes de Ejercicios Anteriores por un monto de L. 219,281,710.98.

Los Fondos en Fideicomisos reflejan un saldo del L. 36,810,771,434.71 expresado en la Administración Central como inversión financiera, de acuerdo con los registros realizados por las instituciones fideicomitentes en el sistema SIAFI y con los Estados Financieros remitidos por los bancos fiduciarios.

En cuanto a la Propiedad, Planta y Equipo no concesionado existen Instituciones que no han completado el inventario físico inicial y no concluyeron sus conciliaciones; por lo tanto, los valores expresados en los Estados Financieros corresponden a cifras acumuladas al 31 de diciembre de 2021, a través de la ejecución de su presupuesto, y la carga parcial de inventarios iniciales al cierre del ejercicio fiscal 2021.

El saldo de la deuda pública del Gobierno Central de Honduras alcanzó un monto de L. 390,569,452,395.99, lo que representa un aumento de 10.48% con respecto al año anterior, mismo que generó el pago de intereses anuales de L. 21,813,665,554.17 incrementándose en un 5.02% con relación al año anterior.

En cuanto a los Ingresos totales, con relación al periodo 2020, hubo un incremento del 32.59 %, correspondiente a las recaudaciones tributarias y no tributarias. Los egresos se incrementaron en 19.36% con relación al período del Ejercicio fiscal 2020, específicamente por incremento en los gastos de consumo, transferencias y subsidios realizadas al sector público.

El resultado del Período de enero a diciembre de 2021 presenta un déficit de L.7,602,905,328.05 como resultado del aumento de los gastos arriba descritos.



Secretaría de Finanzas

REPÚBLICA DE HONDURAS  
ADMINISTRACIÓN CENTRAL  
ESTADO DE SITUACION FINANCIERA  
AL 31 DE DICIEMBRE 2021 - 2020



(Valores en Lempiras)

Cuenta Contable	Ejercicio Actual 31/12/2021	Ejercicio Anterior 31/12/2020	Nota
<b>1 ACTIVO</b>			
<b>11 Activo Corriente</b>			
<b>111 Efectivo y Equivalentes</b>	<b>12,202,829,337.86</b>	<b>12,715,217,475.55</b>	
1112 Bancos	12,202,829,337.86	12,715,217,475.55	1
<b>112 Inversiones Financieras Corrientes</b>	<b>368,843,500.00</b>	<b>85,679,500.00</b>	
1123 Préstamos al Sector Privado de Corto Plazo	368,843,500.00	85,679,500.00	2
<b>113 Cuentas a Cobrar Corrientes</b>	<b>8,156,090,959.29</b>	<b>5,999,446,261.93</b>	
1131 Cuentas a Cobrar Corrientes	7,858,206,168.30	5,684,515,322.43	3
1133 Documentos y Efectos por Cobrar	18,332,882.07	35,378,175.58	4
1135 Anticipos a Instituciones	119,028,890.81	119,028,890.81	5
1136 Otros Anticipos	100,252,820.17	100,253,675.17	6
1137 Deudores por Avalés	59,797,872.68	59,797,872.68	7
1138 Garantías	472,325.26	472,325.26	8
<b>114 Fondos en Fideicomiso</b>	<b>36,810,771,434.71</b>	<b>33,729,580,965.91</b>	
1141 Fondos en Fideicomiso	36,810,771,434.71	33,729,580,965.91	9
<b>115 Inventarios</b>	<b>10,615,480,138.35</b>	<b>6,343,808,191.74</b>	
1151 Bienes Inventariables	7,789,698,839.20	3,519,967,882.09	10
1153 Valores y Documentos	2,825,781,299.15	2,823,840,309.65	11
<b>117 Fondos por Reintegrar</b>	<b>170,000,000.00</b>	<b>170,000,000.00</b>	
1171 Fondos por Reintegrar	170,000,000.00	170,000,000.00	12
<b>Total Activo Corriente</b>	<b>68,324,015,370.21</b>	<b>59,043,732,395.13</b>	
<b>12 Activo no Corriente</b>			
<b>121 Inversiones Financieras no Corrientes</b>	<b>147,394,968,172.49</b>	<b>150,302,520,495.87</b>	
1211 Títulos y Valores a Largo Plazo	4,764,486,339.57	4,914,486,339.57	13
1212 Patrimonio Neto de Instituciones Descentralizadas y Empresas Públicas	100,554,350,822.57	103,603,844,759.07	14
1214 Préstamos al Sector Privado de Largo Plazo	2,086,917,451.77	2,087,631,597.77	15
1215 Préstamos a Instituciones del Sector Público de Largo Plazo	39,989,213,558.58	39,696,557,799.46	16
<b>122 Otros Fondos</b>	<b>194,124,511.36</b>	<b>194,124,511.36</b>	
1221 Fondos de Conversión de Deuda	194,124,511.36	194,124,511.36	17
<b>123 Propiedad, Planta y Equipo No Concesionada</b>	<b>3,999,451,868.37</b>	<b>3,958,100,958.08</b>	
1231 Tierras y Terrenos	2,347,251,488.09	2,315,156,301.30	18
1232 Edificios	1,177,364,386.47	1,163,105,120.12	19
1233 Viviendas para el Personal	10,914,189.04	40,602,336.11	20
1235 Instalaciones	440,188,515.65	439,237,200.55	21
1238 Viviendas Populares	23,733,289.12	0.00	22
<b>124 Maquinaria y Equipo</b>	<b>26,907,095,796.94</b>	<b>25,492,735,254.10</b>	
1241 Equipos de Oficina	1,913,760,614.92	1,835,372,627.10	23
1242 Equipos Médicos y Sanitarios	4,384,220,977.03	4,179,091,270.63	24
1243 Equipos Educativos y Recreativos	1,696,810,904.96	1,681,781,322.63	25
1244 Equipos de Transporte	6,912,553,422.15	6,529,349,772.15	26
1245 Equipos de Producción	1,986,091,913.10	2,328,952,756.43	27
1246 Equipos de Comunicaciones	2,088,682,881.94	2,030,197,101.42	28
1247 Equipos de Informática	4,850,008,927.08	3,934,810,031.47	29
1248 Equipo de Seguridad	1,179,969,339.24	1,179,903,211.19	30
1249 Equipo de Uso Militar no Bélico	1,894,996,816.52	1,793,277,161.08	31
<b>125 Activos Biológicos</b>	<b>1,880,000.00</b>	<b>1,800,000.00</b>	
1251 Activos Biológicos	1,880,000.00	1,800,000.00	32



Secretaría de Finanzas

REPÚBLICA DE HONDURAS  
ADMINISTRACIÓN CENTRAL  
ESTADO DE SITUACION FINANCIERA  
AL 31 DE DICIEMBRE 2021 - 2020



(Valores en Lempiras)

Cuenta Contable	Ejercicio Actual 31/12/2021	Ejercicio Anterior 31/12/2020	Nota
<b>126 Otros Bienes</b>	<b>1,380,651,209.44</b>	<b>1,146,591,607.56</b>	
1261 Equipo de Hogar /Alojamiento	1,244,120,321.26	1,017,334,041.64	33
1262 Libros, Revistas y Otros Coleccionables	35,912,902.28	34,214,938.28	34
1265 Herramientas Mayores	95,019,174.13	91,977,082.41	35
1266 Equipo para Laboratorio No Médico	5,598,811.77	3,065,545.23	36
<b>127 Bienes de Dominio Público</b>	<b>16,414,687,494.91</b>	<b>15,760,276,990.14</b>	
1271 Aeropuertos	33,911,336.88	33,911,336.88	37
1272 Obras Urbanísticas	1,706,848,440.25	1,706,848,440.25	38
1273 Obras Hidráulicas	384,680,137.96	384,680,137.96	39
1274 Carreteras, Calles y Puentes	14,289,247,579.82	13,634,837,075.05	40
<b>128 Construcciones</b>	<b>110,717,054,887.94</b>	<b>102,341,346,613.34</b>	
1281 Construcciones y Mejoras en Bienes de Dominio Privado	33,254,703,708.30	31,167,567,341.18	41
1282 Construcciones y Mejoras de Bienes de Dominio Público	77,462,351,179.64	71,173,779,272.16	42
<b>129 Activos Inmateriales</b>	<b>2,902,278,154.09</b>	<b>2,549,007,099.00</b>	
1291 Activos Intangibles	2,902,278,154.09	2,549,007,099.00	43
<b>Total Activo no Corriente</b>	<b>309,912,192,095.54</b>	<b>301,746,503,529.45</b>	
<b>13 Activos en Concesión</b>			
<b>131 Propiedad, Planta y Equipo en Concesión</b>	<b>12,000.00</b>	<b>12,000.00</b>	
1311 Tierras y Terrenos en Concesión	12,000.00	12,000.00	44
<b>135 Bienes de Dominio Público en Concesión</b>	<b>6,826,074,746.75</b>	<b>6,707,114,088.61</b>	
1351 Aeropuertos en Concesión	1,512,999,743.61	1,512,999,743.61	45
1354 Carreteras, Calles y Puentes en Concesión	5,313,075,003.14	5,194,114,345.00	46
<b>137 Construcciones en Concesión</b>	<b>8,407,991,789.70</b>	<b>8,098,441,338.10</b>	
1371 Construcciones en Concesión	8,407,991,789.70	8,098,441,338.10	47
<b>Total Activos en Concesion</b>	<b>15,234,078,536.45</b>	<b>14,805,567,426.71</b>	
<b>TOTAL ACTIVO</b>	<b>393,470,286,002.20</b>	<b>375,595,803,351.29</b>	
<b>2 PASIVO</b>			
<b>21 Pasivo Corriente</b>			
<b>211 Cuentas por Pagar</b>	<b>14,619,730,776.98</b>	<b>17,707,613,331.28</b>	
2111 Cuentas por Pagar	3,537,370,656.82	4,862,495,930.90	48
2112 Remuneraciones por Pagar	1,159,789,100.69	395,033,439.69	49
2113 Aportes y Retenciones por Pagar	3,637,146,718.10	5,440,989,164.61	50
2114 Cargas Fiscales	70,445,886.39	65,761,169.85	51
2115 Donaciones, Transferencias y Subsidios por Pagar	3,248,258,086.37	3,030,794,870.02	52
2116 Deuda Pública Interna por Pagar	5,987,064.86	444,320,401.87	53
2117 Deuda Pública Externa por Pagar	891,227.62	0.00	54
2118 Devoluciones por Pagar	2,824,921,913.20	2,779,469,512.78	55
2119 Otras Cuentas por Pagar	134,920,122.93	688,748,841.56	56
<b>213 Fondos de Terceros</b>	<b>1,943,289,206.09</b>	<b>4,545,315,562.75</b>	
2131 Fondos de Terceros en Custodia y Garantia	1,943,289,206.09	4,545,315,562.75	57
<b>214 Cuentas por Pagar Ejercicios Anteriores</b>	<b>1,617,921,205.05</b>	<b>1,871,603,695.38</b>	
2141 Cuentas por Pagar Ejercicios Anteriores	343,950,896.24	333,176,069.31	58
2142 Sueldos por Pagar de Ejercicios Anteriores	50,585,136.85	48,426,741.67	59
2143 Contribuciones y Deducciones por Pagar de Ejercicios Anteriores	123,389,577.46	847,925,893.40	60
2144 Cargas Fiscales por Pagar de Ejercicios Anteriores	3,574,576.49	3,574,576.49	61
2145 Transferencias y Subsidios por Pagar de Ejercicios Anteriores	397,663,424.55	588,679,562.61	62
2147 Deuda Pública Interna por Pagar de Ejercicios Anteriores	1,393.88	1,393.88	63
2149 Préstamos y Títulos por Pagar de Ejercicios Anteriores	698,756,199.58	49,819,458.02	64
<b>215 Fondos por Reintegrar</b>	<b>15,000,000.00</b>	<b>15,000,000.00</b>	
2151 Fondos por Reintegrar	15,000,000.00	15,000,000.00	65



Secretaría de Finanzas

REPÚBLICA DE HONDURAS  
ADMINISTRACIÓN CENTRAL  
ESTADO DE SITUACIÓN FINANCIERA  
AL 31 DE DICIEMBRE 2021 - 2020



(Valores en Lempiras)

Cuenta Contable	Ejercicio Actual 31/12/2021		Ejercicio Anterior 31/12/2020		Nota
<b>216 Fondos en Fideicomiso por Pagar</b>		<b>286,895,654.15</b>		<b>93,476,915.79</b>	
2161 Fondos en Fideicomiso por Pagar	286,895,654.15		93,476,915.79		66
<b>217 Otros Pasivos Corrientes</b>		<b>17,304,004.77</b>		<b>16,016,235.44</b>	
2171 Otros Pasivos Corrientes	17,304,004.77		16,016,235.44		67
<b>218 Fideicomiso por Pagar de Ejercicios Anteriores</b>		<b>718,095,404.51</b>		<b>929,113,620.81</b>	
2181 Fideicomiso por Pagar de Ejercicios Anteriores	718,095,404.51		929,113,620.81		68
<b>Total Pasivo Corriente</b>		<b><u>19,218,236,251.55</u></b>		<b><u>25,178,139,361.45</u></b>	
<b>22 Pasivo no Corriente</b>					
<b>221 Deudas de Largo Plazo</b>		<b>5,645,747,623.57</b>		<b>5,439,019,237.10</b>	
2211 Deudas de Largo Plazo	5,645,747,623.57		5,439,019,237.10		69
<b>222 Endeudamiento de Largo Plazo</b>		<b>384,218,068,886.48</b>		<b>347,555,422,104.57</b>	
2221 Deuda Pública Interna	164,142,791,807.72		135,238,791,576.99		70
2222 Préstamos Internos del Sector Privado de Largo Plazo	2,637,942,248.94		2,729,140,604.98		71
2223 Préstamos Internos del Sector Público de Largo Plazo	15,597,142,663.67		11,699,388,105.29		72
2224 Deuda Pública Externa	201,840,192,166.15		197,888,101,817.31		73
<b>223 Otros Pasivos no Corrientes</b>		<b>5,109,144,290.65</b>		<b>5,028,431,840.59</b>	
2231 Otros Pasivos no Corrientes	5,109,144,290.65		5,028,431,840.59		74
<b>226 Alivios</b>		<b>34,485,552,149.03</b>		<b>36,670,975,239.98</b>	
2261 Alivios	34,485,552,149.03		36,670,975,239.98		75
<b>Total Pasivo no Corriente</b>		<b><u>429,458,512,949.73</u></b>		<b><u>394,693,848,422.24</u></b>	
<b>23 Provisiones</b>					
<b>231 Provisiones para Pasivos</b>		<b>363,588,092.30</b>		<b>301,946,675.96</b>	
2314 Provisión Fideicomisos	363,588,092.30		301,946,675.96		76
<b>Total Provisiones</b>		<b><u>363,588,092.30</u></b>		<b><u>301,946,675.96</u></b>	
<b>TOTAL PASIVO</b>		<b>449,040,337,293.58</b>		<b>420,173,934,459.65</b>	
<b>3 PATRIMONIO</b>					
<b>31 Hacienda Pública</b>					
<b>311 Capital</b>		<b>100,432,610,539.13</b>		<b>103,482,104,475.63</b>	
3111 Capital	100,432,610,539.13		103,482,104,475.63		77
<b>312 Reservas</b>		<b>269,514,877.69</b>		<b>269,944,153.05</b>	
3122 Reservas Fideicomisos	269,514,877.69		269,944,153.05		78
<b>314 Resultados</b>		<b>(156,272,176,708.20)</b>		<b>(148,330,179,737.04)</b>	
3141 Resultados Acumulados de Ejercicios Anteriores	(148,669,271,380.15)		(130,543,441,383.06)		79
3142 Resultados del Ejercicio	(7,602,905,328.05)		(17,786,738,353.98)		80
<b>Total Hacienda Pública</b>		<b><u>(55,570,051,291.38)</u></b>		<b><u>(44,578,131,108.36)</u></b>	
<b>TOTAL PATRIMONIO</b>		<b><u>(55,570,051,291.38)</u></b>		<b><u>(44,578,131,108.36)</u></b>	
<b>TOTAL PASIVO Y PATRIMONIO</b>		<b>393,470,286,002.20</b>		<b>375,595,803,351.29</b>	

TEGUCIGALPA M.D.C. 21 DE MARZO 2022

FIRMA:

NOMBRE:

CONTADOR GENERAL DE LA REPÚBLICA



Secretaría de Finanzas

REPÚBLICA DE HONDURAS  
ADMINISTRACIÓN CENTRAL  
ESTADO DE RENDIMIENTO FINANCIERO  
DEL 01 DE ENERO AL 31 DE DICIEMBRE 2021 - 2020



(Valores en Lempiras)

Cuenta Contable	Ejercicio Actual 31/12/2021	Ejercicio Anterior 31/12/2020	Nota
<b>5 INGRESOS</b>			
<b>51 Ingresos Tributarios</b>			
<b>511 Impuestos Directos</b>	<b>115,269,620,537.34</b>	<b>85,215,014,349.20</b>	
5111 Impuestos sobre la Renta	35,201,170,794.85	25,574,374,485.48	81
5112 Impuestos sobre la Propiedad	585,579,414.48	282,379,167.69	82
5114 Impuestos sobre la Riqueza Neta	469,088,071.97	327,505,095.20	83
5115 Impuestos sobre la Producción, Consumo y Ventas	69,312,055,044.31	51,411,458,167.86	84
5116 Impuestos de Servicios y Actividades Específicas	4,194,183,108.72	3,046,458,266.99	85
5117 Impuestos a las Importaciones	5,287,789,902.41	3,282,325,990.72	86
5119 Impuestos por Clasificar	219,754,200.60	1,290,513,175.26	87
<b>Total Ingresos Tributarios</b>	<b>115,269,620,537.34</b>	<b>85,215,014,349.20</b>	
<b>52 Ingresos no Tributarios</b>			
<b>521 Impuestos Indirectos</b>	<b>4,300,075,569.06</b>	<b>3,427,644,696.10</b>	
5211 Tasas	1,707,009,350.79	1,321,632,931.00	88
5212 Derechos	1,135,643,382.50	577,582,810.31	89
5213 Cánones y Regalías	605,295,904.34	864,079,099.92	90
5214 Multas	501,508,435.39	363,655,185.99	91
5216 Otros no Tributarios	350,618,496.04	300,694,668.88	92
<b>Total Ingresos no Tributarios</b>	<b>4,300,075,569.06</b>	<b>3,427,644,696.10</b>	
<b>53 Ingresos de Operación</b>			
<b>531 Ingresos por Ventas</b>	<b>59,605,322.62</b>	<b>10,099,817.87</b>	
5311 Venta de Bienes	59,605,322.62	10,099,817.87	93
<b>532 Venta de Servicios</b>	<b>572,319,044.87</b>	<b>417,369,791.19</b>	
5321 Venta de Servicios	572,319,044.87	417,369,791.19	94
<b>534 Ingresos Financieros</b>	<b>1,649,270.29</b>	<b>2,450,846.50</b>	
5342 Comisiones	1,649,270.29	2,450,846.50	95
<b>Total Ingresos de Operación</b>	<b>633,573,637.78</b>	<b>429,920,455.56</b>	
<b>54 Ingresos de No Operación</b>			
<b>541 Intereses</b>	<b>3,981,771,209.61</b>	<b>2,434,688,222.14</b>	
5411 Intereses por Préstamos	3,274,910,580.54	1,572,831,484.45	96
5412 Intereses por Depósitos	0.00	114,031.95	97
5413 Intereses por Títulos y Valores	706,860,629.07	861,742,705.74	98
<b>542 Alquileres</b>	<b>17,228,754.27</b>	<b>13,217,820.80</b>	
5421 Alquileres	17,228,754.27	13,217,820.80	99
<b>544 Ingresos Varios de No Operación</b>	<b>19,284,542.49</b>	<b>8,008,366.40</b>	
5441 Ingresos Varios de No Operación	19,284,542.49	8,008,366.40	100
<b>Total Ingresos de no Operación</b>	<b>4,018,284,506.37</b>	<b>2,455,914,409.34</b>	
<b>55 Donaciones y Transferencias</b>			
<b>551 Donaciones Corrientes</b>	<b>162,285,951.40</b>	<b>79,936,887.64</b>	
5511 Donaciones Corrientes del Sector Público	201,218.95	24,679.59	101
5512 Donaciones Corrientes del Sector Externo	160,984,287.45	79,912,208.05	102
5513 Donaciones Corrientes del Sector Privado	1,100,445.00	0.00	103
<b>552 Donaciones de Capital</b>	<b>3,666,865,474.24</b>	<b>4,112,637,303.25</b>	
5522 Donaciones de Capital Recibidas del Sector Externo	3,663,940,320.48	4,106,744,259.10	104
5523 Donaciones de Capital Recibidas del Sector Privado	2,925,153.76	5,893,044.15	105
<b>553 Transferencias Corrientes</b>	<b>695,123,099.62</b>	<b>560,726,637.33</b>	
5531 Transferencias Corrientes del Sector Público	576,846,484.09	434,900,689.44	106
5533 Transferencias Corrientes del Sector Privado	118,276,615.53	125,825,947.89	107
<b>554 Transferencias de Capital</b>	<b>126,123,668.65</b>	<b>1,133,292,451.15</b>	
5541 Transferencias de Capital Recibidas del Sector Público	0.00	950,720,583.13	108
5542 Transferencias de Capital Recibidas del Sector Externo	126,123,668.65	182,571,868.02	109
<b>Total Donaciones y Transferencias</b>	<b>4,650,398,193.91</b>	<b>5,886,593,279.37</b>	
<b>56 Otros Ingresos</b>			
<b>561 Otros Ingresos</b>	<b>6,387,558,618.44</b>	<b>5,232,721,545.97</b>	
5611 Ganancias	6,300,180,637.76	5,215,151,608.26	110
5612 Ingresos Varios	87,377,980.68	17,569,937.71	111
<b>Total Otros Ingresos</b>	<b>6,387,558,618.44</b>	<b>5,232,721,545.97</b>	
<b>57 Ingresos de Inversión</b>			
<b>571 Ingresos de Actividades de Inversión</b>	<b>1,376,601,673.61</b>	<b>400,549,761.04</b>	
5711 Dividendos y Beneficios por Inversiones	1,000,000,000.00	0.00	112
5713 Ingresos Por Proyectos Concesionados	376,601,673.61	400,549,761.04	113
<b>Total Ingresos de Inversión</b>	<b>1,376,601,673.61</b>	<b>400,549,761.04</b>	
<b>TOTAL INGRESOS</b>	<b>136,636,112,736.51</b>	<b>103,048,358,496.58</b>	



Secretaría de Finanzas

REPÚBLICA DE HONDURAS  
ADMINISTRACIÓN CENTRAL  
ESTADO DE RENDIMIENTO FINANCIERO  
DEL 01 DE ENERO AL 31 DE DICIEMBRE 2021 - 2020



(Valores en Lempiras)

Cuenta Contable	Ejercicio Actual 31/12/2021	Ejercicio Anterior 31/12/2020	Nota
<b>6 GASTOS</b>			
<b>61 Gastos de Consumo</b>			
<b>611 Servicios Personales</b>	<b>58,822,287,977.64</b>	<b>53,119,013,225.35</b>	
6111 Remuneraciones	58,822,287,977.64	53,119,013,225.35	114
<b>612 Servicios no Personales</b>	<b>10,536,607,117.91</b>	<b>7,387,503,474.12</b>	
6121 Servicios Básicos	985,363,838.93	1,031,104,605.96	115
6122 Alquileres y Derechos	747,403,520.32	455,506,011.61	116
6123 Mantenimiento y Reparación de Bienes	871,774,723.10	267,074,570.60	117
6124 Mantenimiento y Reparación de Maquinaria y Equipo	267,309,954.56	129,103,108.97	118
6125 Servicios Técnicos y Profesionales	4,419,470,289.61	3,569,057,986.38	119
6126 Servicios Comerciales y Financieros	1,577,416,151.85	761,620,811.58	120
6127 Pasajes, Viáticos y otros Gastos de Viaje	359,116,635.29	155,354,405.21	121
6128 Impuestos, Derechos, Tasas, Gastos Judiciales y Premios	969,762,495.30	836,793,598.79	122
6129 Otros Servicios no Personales	338,989,508.95	181,888,375.02	123
<b>613 Materiales y Suministros</b>	<b>2,296,140,519.06</b>	<b>1,606,656,350.18</b>	
6131 Materiales y Suministros	2,232,117,423.60	1,490,962,916.44	124
6132 Materiales y Suministros Diversos	64,023,095.46	115,693,433.74	125
<b>615 Gasto por Depreciación, Amortización y Agotamiento de Activos No Concesionados</b>	<b>72,270.00</b>	<b>66,247.50</b>	
6152 Gasto por Depreciación Maquinaria y Equipo	72,270.00	66,247.50	126
<b>616 Deterioro</b>	<b>62,758,473.04</b>	<b>13,168,959.18</b>	
6167 Deterioro de Inversiones	62,758,473.04	13,168,959.18	127
<b>617 Pérdidas Contingenciales</b>	<b>2,620,813,775.08</b>	<b>2,960,878,443.26</b>	
6171 Pérdidas	2,620,813,775.08	2,960,878,443.26	128
<b>619 Baja de Activos</b>	<b>27,655,847.58</b>	<b>6,397,421.91</b>	
6191 Baja de Activos	27,655,847.58	6,397,421.91	129
<b>Total Gastos de Consumo</b>	<b>74,366,335,980.31</b>	<b>65,093,684,121.50</b>	
<b>62 Gastos Financieros de Corto Plazo</b>			
<b>621 Gastos Financieros de Corto Plazo</b>	<b>134,486,267.46</b>	<b>4,034,240.40</b>	
6212 Perdidas en Venta de Títulos y valores	90,797,543.46	4,034,240.40	130
6213 Descuento en Venta de Bonos	43,688,724.00	0.00	131
<b>622 Intereses de Préstamos Interno de Corto Plazo</b>	<b>348,743,262.48</b>	<b>398,340,104.01</b>	
6221 Intereses de Préstamos del Sector Privado de Corto Plazo	348,743,262.48	398,340,104.01	132
<b>Total Gastos Financieros de Corto Plazo</b>	<b>483,229,529.94</b>	<b>402,374,344.41</b>	
<b>63 Gastos Financieros de Largo Plazo</b>			
<b>631 Intereses por Títulos y Valores de Largo Plazo</b>	<b>14,100,155,275.17</b>	<b>12,185,912,653.26</b>	
6311 Intereses por Títulos y Valores de Largo Plazo	14,100,155,275.17	12,185,912,653.26	133
<b>632 Intereses de Préstamos Internos de Largo Plazo</b>	<b>7,230,280,749.06</b>	<b>8,183,245,060.25</b>	
6321 Intereses de Préstamos del Sector Privado de Largo Plazo	22,759,669.90	31,966,848.27	134
6322 Intereses de Préstamos del Sector Público de Largo Plazo	79,772,990.24	26,581,681.66	135
6323 Comisiones y Gastos de Endeudamiento Público de Largo Plazo	816,513,404.90	950,703,920.54	136
6325 Intereses, Comisiones y Otros Gastos de Deuda Pública Externa de Largo Plazo	6,311,234,684.02	7,173,992,609.78	137
<b>Total Gastos Financieros de Largo Plazo</b>	<b>21,330,436,024.23</b>	<b>20,369,157,713.51</b>	
<b>64 Donaciones, Transferencias y Subsidios</b>			
<b>641 Donaciones Corrientes</b>	<b>63,732,409.71</b>	<b>92,122,075.01</b>	
6411 Donaciones Corrientes al Sector Público	63,732,409.71	92,044,471.93	138
6412 Donaciones Corrientes al Sector Externo	0.00	77,603.08	139
<b>642 Donaciones de Capital</b>	<b>395,646.40</b>	<b>9,919,084.15</b>	
6421 Donaciones de Capital al Sector Público	395,646.40	9,919,084.15	140
<b>643 Transferencias Corrientes</b>	<b>23,564,843,511.78</b>	<b>17,344,912,117.70</b>	
6431 Transferencias Corrientes al Sector Público	12,782,571,668.44	10,920,448,769.64	141
6432 Transferencias Corrientes al Sector Externo	572,037,775.17	195,857,340.80	142
6433 Transferencias Corrientes al Sector Privado	10,210,234,068.17	6,228,606,007.26	143
<b>644 Transferencias de Capital</b>	<b>12,121,502,395.36</b>	<b>7,815,402,943.69</b>	
6441 Transferencias de Capital al Sector Público	8,983,303,537.99	6,768,268,905.78	144
6443 Transferencias de Capital al Sector Privado	3,138,198,857.37	1,047,134,037.91	145
<b>645 Subsidios Corrientes</b>	<b>1,150,362,387.51</b>	<b>240,899,767.31</b>	
6451 Subsidios Corrientes al Sector Público	83,315,744.00	145,768,846.85	146
6452 Subsidios Corrientes al Sector Privado	1,067,046,643.51	95,130,920.46	147
<b>646 Subsidios de Capital</b>	<b>122,856,670.65</b>	<b>3,100,000.00</b>	
6461 Subsidios de Capital al Sector Público	70,069,194.65	0.00	148
6462 Subsidios de Capital al Sector Privado	52,787,476.00	3,100,000.00	149
<b>Total Donaciones, Transferencias y Subsidios</b>	<b>37,023,693,021.41</b>	<b>25,506,355,987.86</b>	





Secretaría de Finanzas

REPÚBLICA DE HONDURAS  
ADMINISTRACIÓN CENTRAL  
ESTADO DE RENDIMIENTO FINANCIERO  
DEL 01 DE ENERO AL 31 DE DICIEMBRE 2021 - 2020



(Valores en Lempiras)

Cuenta Contable	Ejercicio Actual 31/12/2021	Ejercicio Anterior 31/12/2020	Nota
<b>65 Otros Gastos</b>			
<b>651 Otros Gastos</b>	<b>11,035,323,508.67</b>	<b>9,463,524,683.28</b>	
6513 Otros Gastos Corrientes	8,747,669,020.00	7,290,361,750.39	150
6514 Otros Gastos de Capital	2,126,826,588.73	1,596,197,698.98	151
6517 Gastos para Atención de Desastres o Emergencias	160,827,899.94	576,965,233.91	152
<b>Total Otros Gastos</b>	<b>11,035,323,508.67</b>	<b>9,463,524,683.28</b>	
<b>TOTAL GASTOS</b>	<b>144,239,018,064.56</b>	<b>120,835,096,850.56</b>	
<b>7 Cuentas de Cierre</b>			
<b>71 Cuentas de Cierre</b>			
<b>711 Cuentas de Cierre</b>	<b>(7,602,905,328.05)</b>	<b>(17,786,738,353.98)</b>	
711 Cuentas de Cierre	(7,602,905,328.05)	(17,786,738,353.98)	
<b>Total Cuentas de Cierre</b>	<b>(7,602,905,328.05)</b>	<b>(17,786,738,353.98)</b>	
<b>TOTAL CUENTAS DE CIERRE</b>	<b>(7,602,905,328.05)</b>	<b>(17,786,738,353.98)</b>	
<b>3142 Resultados del Ejercicio</b>	<b>(7,602,905,328.05)</b>	<b>(17,786,738,353.98)</b>	

TEGUCIGALPA M.D.C. 21 DE MARZO 2022

FIRMA:

NOMBRE:

CONTADOR GENERAL DE LA REPÚBLICA



Secretaría de Finanzas

REPÚBLICA DE HONDURAS  
ADMINISTRACIÓN CENTRAL  
ESTADO DE CAMBIOS EN LOS ACTIVOS NETOS/ PATRIMONIO NETO  
AL 31 DE DICIEMBRE 2021



(Valores en Lempiras)

Concepto	Capital	Reservas	Revaluos	Resultados	Totales	Nota
<b>Saldo al 31 de diciembre 2020</b>	103,482,104,475.63	269,944,153.05	0.00	(148,330,179,737.04)	(44,578,131,108.36)	
<b>1</b> Cambio en Políticas Contables/ Corrección de Errores	0.00	0.00	0.00	(339,091,643.11)	(339,091,643.11)	<b>1</b>
<b>Saldo Re Expresado</b>	<b>103,482,104,475.63</b>	<b>269,944,153.05</b>	<b>0.00</b>	<b>(148,669,271,380.15)</b>	<b>(44,917,222,751.47)</b>	
<b>Cambios en los Activos Netos/ Patrimonio Neto 2021</b>						
<b>2</b> Incremento/ Disminución de Capital	(3,049,493,936.50)	0.00	0.00	0.00	(3,049,493,936.50)	<b>2</b>
<b>3</b> Incremento/ Disminución de Reservas	0.00	(429,275.36)	0.00	0.00	(429,275.36)	<b>3</b>
<b>4</b> Ganancia/ Pérdida por Revaluación de Propiedad	0.00	0.00	0.00	0.00	0.00	
<b>5</b> Resultado del Período	0.00	0.00	0.00	(7,602,905,328.05)	(7,602,905,328.05)	<b>4</b>
<b>Ingreso y Gasto Totalmente Reconocido Durante el Período</b>	<b>(3,049,493,936.50)</b>	<b>(429,275.36)</b>	<b>0.00</b>	<b>(7,602,905,328.05)</b>	<b>(10,652,828,539.91)</b>	
				0.00		
<b>Saldo al 31 de diciembre 2021</b>	<b>100,432,610,539.13</b>	<b>269,514,877.69</b>	<b>0.00</b>	<b>(156,272,176,708.20)</b>	<b>(55,570,051,291.38)</b>	

TEGUCIGALPA M.D.C. 21 DE ENERO 2022

FIRMA:

NOMBRE:

CONTADOR GENERAL DE LA REPÚBLICA



Secretaría de Finanzas

REPÚBLICA DE HONDURAS  
ADMINISTRACIÓN CENTRAL  
ESTADO DE FLUJOS DE EFECTIVO  
AL 31 DE DICIEMBRE 2021 - 2020



(Valores en Lempiras)

Código	Descripción	Ejercicio Actual 31/12/2021	Ejercicio Anterior 31/12/2020	Nota
<b>FLUJOS DE EFECTIVO POR ACTIVIDADES DE OPERACIÓN</b>				
3142	Resultados del Ejercicio	-7,602,905,328.05	-17,786,738,353.98	
<b>Movimientos en Capital Neto de Trabajo:</b>				
<b>Incrementos</b>				
		<b>1,125,264,550.60</b>	<b>11,110,289,530.58</b>	
1133	Documentos y Efectos por Cobrar	17,045,293.51	2,546,846.33	
1136	Otros Anticipos	855.00	0.00	
2111	Cuentas por Pagar	0.00	3,637,624,029.60	
2112	Remuneraciones por Pagar	764,755,661.00	309,616,019.81	1
2113	Aportes y Retenciones por Pagar	0.00	2,789,073,932.14	
2114	Cargas Fiscales	4,684,716.54	2,692,714.33	
2115	Donaciones, Transferencias y Subsidios por Pagar	217,463,216.35	976,758,948.64	
2118	Devoluciones por Pagar	45,452,400.42	764,932,027.90	
2119	Otras Cuentas por Pagar	0.00	667,539,003.57	
2131	Fondos de Terceros en Custodia y Garantía	0.00	940,722,027.22	
2141	Cuentas por Pagar Ejercicios Anteriores	10,774,826.93	0.00	
2142	Sueldos por Pagar de Ejercicios Anteriores	2,158,395.18	6,210,729.54	
2143	Contribuciones y Deducciones por Pagar de Ejercicios Anteriores	0.00	725,489,411.43	
2144	Cargas Fiscales por Pagar de Ejercicios Anteriores	0.00	1,320,689.16	
2145	Transferencias y Subsidios por Pagar de Ejercicios Anteriores	0.00	200,120,410.17	
2171	Otros Pasivos Corrientes	1,287,769.33	16,016,235.44	
2314	Provisión Fideicomiso	61,641,416.34	69,626,505.30	
<b>Disminuciones</b>				
		<b>13,645,738,042.36</b>	<b>4,881,431,428.78</b>	
1131	Cuentas a Cobrar Corrientes	2,173,690,845.87	1,559,055,757.31	2
1151	Bienes Inventariables	4,269,730,957.11	3,237,461,390.96	3
1153	Valores y Documentos	1,940,989.50	2,519,096.90	
2111	Cuentas por Pagar	1,325,125,274.08	0.00	
2113	Aportes y Retenciones por Pagar	1,803,842,446.51	0.00	4
2119	Otras Cuentas por Pagar	553,828,718.63	0.00	5
2131	Fondos de Terceros en Custodia y Garantía	2,602,026,356.66	0.00	
2141	Cuentas por Pagar Ejercicios Anteriores	0.00	82,395,183.61	
2143	Contribuciones y Deducciones por Pagar de Ejercicios Anteriores	724,536,315.94	0.00	6
2145	Transferencias y Subsidios por Pagar de Ejercicios Anteriores	191,016,138.06	0.00	
<b>Flujos Netos de Efectivo por Actividades de Operación</b>		<b>-20,123,378,819.81</b>	<b>-11,557,880,252.18</b>	
<b>FLUJOS DE EFECTIVO POR ACTIVIDADES DE INVERSIÓN</b>				
<b>Incrementos</b>				
		<b>4,053,616,647.79</b>	<b>36,021,834,606.04</b>	
1211	Títulos y Valores a Largo Plazo	150,000,000.00	0.00	
1212	Patrimonio Neto de Instituciones Descentralizadas y Empresas Públicas	3,049,493,936.50	35,826,534,887.08	7
1214	Préstamos al Sector Privado de Largo Plazo	714,146.00	257,409.92	
1233	Viviendas para el Personal	29,688,147.07	0.00	
1245	Equipos de Producción	342,860,843.33	0.00	
1262	Libros, Revistas y Otros Coleccionables	0.00	1,199,540.66	
2161	Fondos en Fideicomiso por Pagar	193,418,738.36	0.00	
2211	Deudas de Largo Plazo	206,728,386.47	62,575,493.28	
2231	Otros Pasivos no Corrientes	80,712,450.06	131,267,275.10	
<b>Disminuciones</b>				
		<b>15,742,329,433.83</b>	<b>31,673,217,709.07</b>	
1123	Préstamos al Sector Privado de Corto Plazo	283,164,000.00	80,000,000.00	
1141	Fondos en Fideicomiso	3,081,190,468.80	5,954,660,238.42	8
1211	Títulos y Valores a Largo Plazo	0.00	397,864,824.61	
1215	Préstamos a Instituciones del Sector Público de Largo Plazo	292,655,759.12	17,101,045,183.73	
1231	Tierras y Terrenos	32,095,186.79	10,407,930.47	
1232	Edificios	14,259,266.35	0.00	
1233	Viviendas para el Personal	0.00	29,688,147.07	
1235	Instalaciones	951,315.10	2,360,860.00	
1238	Viviendas Populares	23,733,289.12	0.00	
1241	Equipos de Oficina	78,387,987.82	33,853,012.59	
1242	Equipos Médicos y Sanitarios	205,129,706.40	365,936,609.08	
1243	Equipos Educativos y Recreativos	15,029,582.33	11,578,443.77	
1244	Equipos de Transporte	383,203,650.00	257,736,670.07	
1245	Equipos de Producción	0.00	126,180,915.65	
1246	Equipos de Comunicaciones	58,485,780.52	13,758,420.11	
1247	Equipos de Informática	915,198,895.61	154,339,109.38	9
1248	Equipo de Seguridad	66,128.05	366,781.12	
1249	Equipo de Uso Militar no Bélico	101,719,655.44	135,650,488.90	
1251	Activos Biológicos	80,000.00	0.00	
1261	Equipo de Hogar / Alojamiento	226,786,279.62	18,178,244.61	
1262	Libros, Revistas y Otros Coleccionables	1,697,964.00	0.00	
1265	Herramientas Mayores	3,042,091.72	1,144,671.46	
1266	Equipo para Laboratorio No Médico	2,533,266.54	37,330.76	



Secretaría de Finanzas

REPÚBLICA DE HONDURAS  
ADMINISTRACIÓN CENTRAL  
ESTADO DE FLUJOS DE EFECTIVO  
AL 31 DE DICIEMBRE 2021 - 2020



(Valores en Lempiras)

Código	Descripción	Ejercicio Actual 31/12/2021	Ejercicio Anterior 31/12/2020	Nota
1272	Obras Urbanísticas	0.00	398,147.05	
1273	Obras Hidráulicas	0.00	1,794,933.39	
1274	Carreteras, Calles y Puentes	654,410,504.77	0.00	10
1281	Construcciones y Mejoras de Bienes de Dominio Privado	2,087,136,367.12	1,855,989,952.35	11
1282	Construcciones y Mejoras de Bienes de Dominio Público	6,288,571,907.48	3,239,991,524.55	12
1291	Activos Intangibles	353,271,055.09	440,742,650.80	
1354	Carreteras, Calles y Puentes en Concesión	118,960,658.14	152,349,652.14	
1371	Construcciones en Concesión	309,550,451.60	442,042,877.28	
2161	Fondos en Fideicomiso por Pagar	0.00	800,659,759.60	
2181	Fideicomiso por Pagar de Ejercicios Anteriores	211,018,216.30	44,460,330.11	
<b>Flujos Netos de Efectivo por Actividades de Inversión</b>		<b>-11,688,712,786.04</b>	<b>4,348,616,896.97</b>	
<b>FLUJOS DE EFECTIVO POR ACTIVIDADES DE FINANCIAMIENTO</b>				
<b>Incrementos</b>		<b>37,403,673,107.13</b>	<b>46,969,400,021.28</b>	
2117	Deuda Pública Externa por Pagar	891,227.62	0.00	
2149	Prestamos y Títulos por Pagar de Ejercicios Anteriores	648,936,741.56	0.00	13
2221	Deuda Pública Interna	28,904,000,230.73	16,746,961,451.60	14
2223	Préstamos Internos del Sector Público de Largo Plazo	3,897,754,558.38	11,526,943,105.29	15
2224	Deuda Pública Externa	3,952,090,348.84	18,694,397,958.24	16
3122	Reservas Fideicomisos	0.00	1,097,506.15	
<b>Disminuciones</b>		<b>6,103,969,638.97</b>	<b>40,935,088,933.60</b>	
2116	Deuda Pública Interna por Pagar	438,333,337.01	0.00	
2222	Préstamos Internos del Sector Privado de Largo Plazo	91,198,356.04	1,091,198,356.04	
2261	Alivios	2,185,423,090.95	2,280,183,509.52	17
3111	Capital	3,049,493,936.50	35,826,534,887.08	18
3122	Reservas Fideicomisos	429,275.36	0.00	
3141	Resultados Acumulados de Ejercicios Anteriores	339,091,643.11	1,737,172,180.96	
<b>Flujos Netos de Efectivo por Actividades de Financiamiento</b>		<b>31,299,703,468.16</b>	<b>6,034,311,087.68</b>	
<b>Incremento/ (Disminución) Neta en el Efectivo y Equivalentes al Efectivo</b>		<b>-512,388,137.69</b>	<b>-1,174,952,267.53</b>	
<b>Efectivo y Equivalentes al Efectivo al Inicio del Ejercicio</b>		<b>12,715,217,475.55</b>	<b>13,890,169,743.08</b>	
<b>Efectivo y Equivalentes al Efectivo al Final del Ejercicio</b>		<b>12,202,829,337.86</b>	<b>12,715,217,475.55</b>	

TEGUCIGALPA M.D.C. 21 DE MARZO 2022

FIRMA:

NOMBRE:

CONTADOR GENERAL DE LA REPÚBLICA

**CAPÍTULO II**  
**POLÍTICAS CONTABLES Y**  
**NOTAS A LOS**  
**ESTADOS FINANCIEROS**

**RESOLUCIÓN No. CGR-001-2021**

Tegucigalpa, M.D.C, 15 de febrero de 2021

**LA CONTADURÍA GENERAL DE LA REPUBLICA**

**CONSIDERANDO:** Que mediante Decreto Legislativo No. 83-2004 se aprobó la Ley Orgánica del Presupuesto y a través de Acuerdo Ejecutivo No. 0419 de fecha 10 de mayo de 2005 se aprobó el Reglamento de Ejecución General de esta Ley Orgánica.

**CONSIDERANDO:** Que el Artículo 102 de la citada Ley establece que la Contaduría General de la República es el Órgano Técnico Coordinador del Subsistema de Contabilidad Gubernamental, responsable de dictar normas y procedimientos técnicos de obligatorio cumplimiento por los órganos que tengan a su cargo el registro contable de las operaciones económico- financieras y patrimoniales de las dependencias del Sector Público.

**CONSIDERANDO:** Que es necesario definir un marco contable con estándares internacionales para la elaboración y presentación de la información financiera y patrimonial de las instituciones del Sector Público que por sus actividades específicas deban implementar las Normas Internacionales de Contabilidad del Sector Público (NICSP).

**CONSIDERANDO:** Que el Artículo 4 de la Ley Orgánica del Presupuesto, establece la conformación del Sistema de Administración Financiera entre los que incluye el Subsistema de Contabilidad, asimismo establece que la Secretaria de Finanzas ejercerá la rectoría del Sistema de Administración Financiera del Sector Público y la coordinación de cada subsistema estará a cargo de la dependencia de dicha Secretaría que se determina en la Ley.

**CONSIDERANDO:** Que el objetivo de las políticas contables Generales aplicadas al Sector Público de Honduras, constituyen un conjunto de conceptos básicos y reglas para el registro contable y presentación en la implementación de las NICSP y NIIF para las Empresas Públicas, para lo que se clasifican y se definen los requerimientos de información de las Instituciones del Sector Público; como las definiciones y reconocimiento de los activos, pasivos, patrimonio, ingresos y gastos del Gobierno General de carácter obligatorio.

**POR TANTO:**

En aplicación de los Artículos 4 y 102 de la Ley Orgánica del Presupuesto





**RESUELVE:**

**PRIMERO.** - Aprobar las políticas Contables Generales del Sector Público de Honduras

**1. CONTENIDO DE LA POLITICA**

**1. 1 Entidades para las cuales las políticas son pertinentes**

El Sector Público no financiero conformado por el Gobierno General que está integrado por el Sector Gobierno Central y los Gobierno Locales. El Gobierno Central conformado por el subsector de la Administración Central que lo conforma el Poder Ejecutivo, el Poder Legislativo, el Poder Judicial y los Órganos Constitucionales sin adscripción específica como el Ministerio Público, el Tribunal Supremo Electoral (TSE), Tribunal Superior de Cuentas (TSC), la Procuraduría General de la República (PGR), así como los demás entes públicos de similar condición jurídica; y el subsector de las Instituciones Descentralizadas no Empresariales.

Las Instituciones de la Administración Central y las Instituciones Descentralizadas según lo aplica la norma internacional de contabilidad para el sector público (NICSP 6) a las entidades controladas, entidades controladas conjuntamente y asociadas en los estados financieros separados de una entidad controladora, un participe o un inversor así mismo aclara la norma que no serán aplicadas a las que conforme son consideradas como Empresas Públicas Financieras y no Financieras que se registrarán por Normas Internacionales de Información Financiera (NIIF): BCH, BANADESA, BANPROVI, INJUPEMP, IMPREMA, IPM, INPREUNAH, IHSS y las demás Instituciones Financieras del Gobierno si surgieren, así como también las Empresas Publicas como ser ENEE, HONDUTEL, SANAA Y ENP.

**1.2 Entidad que presenta información financiera**

La Secretaría de Estado en el Despacho de Finanzas (SEFIN), en su condición de órgano rector, a través de la Contaduría General de la República (CGR), como Órgano Técnico Coordinador del Subsistema de Contabilidad Gubernamental, emitirá las normas técnicas, manuales y demás disposiciones que regirán el proceso contable utilizando las correspondientes Normas Internacionales de Contabilidad, produciendo la información financiera de la Administración Central conforme a Normas Internacionales para el Sector Público (NICSP) y la recopilada de los otros entes del sector público, información que estará fundamentada por Normas Internacionales de Información Financiera (NIIF) y Normas Internacionales para el Sector Público (NICSP), requeridos para la presentación de los Estados Financieros Consolidados del Sector Público.



La información contable del sector público se expone en los “Estados Financieros con propósitos de Información General”, los que están preparados sobre la base de efectivo modificado, destinados a cubrir las necesidades de información de los usuarios.

### **1.3 Periodo Contable**

El periodo contable será del **1 enero al 31 de diciembre de cada año** según el artículo No. 8 de la Ley Orgánica del Presupuesto.

Este corresponde al tiempo máximo en el que periódicamente el ente contable, debe medir y analizar los resultados presupuestarios y patrimoniales de la gestión.- El periodo contable se inicia el 1 de enero y concluye el 31 de diciembre de cada año, al final del cual se hará el proceso de cierre anual, debiendo tener siempre la misma duración para ser comparables.- Se podrán solicitar informes contables periódicos del sistema contable, de acuerdo con las necesidades o requerimientos del órgano rector, sin que esto signifique la ejecución de un cierre.

### **1.4 Base de Efectivo Modificada**

Los estados financieros son preparados sobre la base del método de efectivo modificado.- Esta base de registro corresponde a la utilización de ambos métodos de manera mixta, para el reconocimiento de los ingresos se aplica la base de caja, que corresponde al reconocimiento de los mismos cuando las transacciones y otros hechos se reconocen cuando el efectivo es recibido o pagado, para el reconocimiento de los gastos se aplica la base de devengo la cual consiste en que las transacciones y otros hechos son reconocidos cuando ocurren y no cuando se efectúa su cobro o su pago en efectivo o su equivalente. Actualmente la CGR está en proceso de migración al devengo completo.

### **1.5 Supuesto de empresa en existencia**

Los estados financieros deben ser preparados sobre la base del principio de Negocio en Marcha, o sea considerando que el ente contable está en funcionamiento y que continuará sus actividades de operación financiera dentro de un futuro previsible, los cuales serán consistentes con las políticas contables de la Administración del Sector Público, en aplicación de la norma internacional de contabilidad apropiada.

### **1.6 Base de medición**

La base de medición deberá aplicarse según la Norma Internacional de Contabilidad apropiada para cada uno de los componentes de los estados financieros.





Una posición importante para la afirmación de cada elemento es que posea un costo o valor que pueda ser medido de tal forma que no afecte la credibilidad de la información contenida en los estados financieros.

### **1.7 Aplicación de la importancia relativa**

Políticas contables son desarrolladas en base a un concepto de materialidad, considerando la importancia relativa (si es material) y deberá aplicarse según la Norma Internacional de Contabilidad apropiada para cada uno de los componentes de los estados financieros.

Lo anterior con el fin de que la información contable tenga influencia sobre las decisiones económico-financieras de los usuarios, de manera que los conduzca a evaluar y/o corregir las operaciones pasadas, presentes o futuras, como por ejemplo la información existente sobre el nivel actual y la estructura de los activos y pasivos gubernamentales en el marco de la capacidad del ente para su administración y posibles reacciones ante situaciones adversas. En el mismo sentido, puede resultar de gran relevancia el análisis de la información contable en su relación con la presupuestaria y de ambas con la planificación económica del Gobierno.

### **1.8 Explicación de los Cambios en las Políticas Contables**

Todo cambio en las políticas contables le corresponderá realizarlo a la Secretaria de Finanzas a través del órgano rector que es la Contaduría General de la República como el único ente autorizado para realizar dichos cambios.

Los cambios en las Políticas Contables del Sector Público, se darán solo cuando sea requerido por las NICSP para aquellas instituciones que se rijan por estas normas o en el caso de las entidades clasificadas como Empresas Públicas en donde dichos cambios de las políticas contables se registrarán por las Normas Internacionales de Información Financiera (NIIF), en ambos casos dichos cambios deberán ser claramente reflejados en los estados financieros proveyendo información más fiable y relevante sobre los efectos de las transacciones, otros eventos y condiciones en los estados financieros de la entidad.

### **1.9 Eventos luego de la fecha de presentación de informes**

Todo evento conocido subsecuente a la fecha de cierre y previo a la presentación de los informes financieros deberá ser expresado cuando este sea relevante y deberá aplicarse según la Norma Internacional Apropiada para cada uno de los componentes de los Estados Financieros.



### **1.10 Determinación del Costo a los efectos de la presentación de información financiera**

La determinación del costo para efectos de la presentación de los estados financieros se hará conforme a la aplicación de la norma de contabilidad apropiada para cada uno de los componentes de los Estados Financieros.

Se trata de presentar la información contenida en los estados financieros, es decir; que debe ser fácilmente entendible para los usuarios, suponiendo que los mismos tienen un conocimiento razonable de las operaciones gubernamentales y de su exposición contable.

Así mismo, para efectos de la presentación fiable de la información financiera, no se debe excluir de los estados financieros la información sobre asuntos complejos simplemente por considerar que puede resultar demasiado difícil para algunos usuarios su comprensión.

### **1.11 Transacciones entre las entidades del Sector Público**

Toda política de manejo de transferencias y transacciones entre las instituciones del estado están establecidas en las Disposiciones Generales del Presupuesto General de la República de cada ejercicio. Las políticas de las transacciones entre entidades del sector público son regidas y aplicadas bajo Normas Internacionales de Contabilidad, se deben registrar todas las transacciones institucionales que tengan efecto económico-financiero, sean operaciones presupuestarias o no presupuestarias y tengan o no efecto monetario.

### **1.12 Presentación de Informes de Presupuesto**

La Contaduría General de la República, centralizará la información para la elaboración del informe para la rendición de cuentas, que incluye la Liquidación del presupuesto preparado por la Dirección General de Presupuesto.

La norma NICSP 24 requiere que se incluya una comparación de los importes del presupuesto inicial y final así como de los importes reales que surgen de la ejecución del mismo en los estados financieros de las entidades a las que se les requiere, o que eligen poner a disposición pública su presupuesto aprobado y por ello, tienen la obligación pública de rendir cuentas y revelación de una explicación sobre las razones de las diferencias materiales entre el presupuesto inicial y final como de los importes ejecutados. Los requerimientos de esta norma tienden a asegurar que las Entidades del Sector Público cumplan con sus obligaciones de rendición de cuentas y un aumento del grado de transparencia de sus estados financieros al demostrar el cumplimiento del presupuesto aprobado.



## **2. CONSOLIDACIÓN**

### **2.1 Consolidación de los Estados Financieros de las Entidades**

La consolidación se llevará a cabo a nivel del sector público, lo cual implica las eliminaciones de las transacciones y tenencias de saldos entre la Administración Central, Instituciones Descentralizadas, Empresas Públicas Financieras y no Financieras, y otras entidades, como si constituyeran una sola entidad económica, con el propósito de evitar la doble presentación de transacciones de activos, pasivos, ingresos y gastos.

La responsabilidad de la preparación de los Estados Financieros Consolidados del Sector Público en su conjunto está a cargo de la Contaduría General de la República, sobre la base de la información obtenida del Sistema de Administración Financiera Integrada (SIAFI) y los Estados Financieros suministrados por: las Instituciones Descentralizadas, las Empresas Públicas Financieras y No Financieras del Sector Público.

Al elaborar los estados financieros consolidados, se combinarán los estados financieros de la entidad controladora y sus controladas, línea a línea, agregando las partidas que representen activos, pasivos, patrimonio neto, ingresos y gastos de contenido similar.

Las operaciones de consolidación a efectos de elaborar los estados financieros consolidados: se debe eliminar el valor en libros de la inversión de la controladora en cada entidad controlada, así como la porción de patrimonio neto de cada una de dichas entidades controladas que pertenece a la entidad controladora; se debe identificar, si los hubiere, los intereses minoritarios en los resultados del periodo de las entidades controladas consolidadas; identificar, si los hubiere, los intereses minoritarios en los patrimonios netos de las entidades controladas consolidadas, separadamente de los patrimonios netos de la entidad controladora.

Se eliminaron en su totalidad los saldos y transacciones entre entidades pertenecientes a una misma entidad económica, incluyendo ingresos por ventas y transferencias producto de una asignación u otra autorización presupuestaria, gastos y dividendos o distribuciones similares. Los saldos transacciones, ingresos y gastos entre entidades que pertenecen a la entidad económica deberán ser eliminados completamente.

Los resultados que se deriven de las transacciones dentro de la entidad económica que se hayan reconocido como activos, tales como los inventarios y activos fijos se eliminaron en su totalidad.



Las pérdidas dentro de la entidad económica pueden indicar la existencia de un deterioro en el valor, que se exigirá su reconocimiento en los estados financieros consolidados.

Los Estados financieros de la entidad controladora y los estados financieros de sus controladas, utilizados para la elaboración de los Estados Financieros Consolidados, tendrán la misma fecha de presentación. De no ser así, las entidades controladas, deberán ajustar la fecha de sus Estados Financieros al de la entidad controladora.

### **3. DEFINICIONES Y RECONOCIMIENTOS DE ACTIVOS, PASIVOS Y PATRIMONIOS.**

Establece la presentación de activos “corriente, no corriente, en concesión y propiedades de inversión” y los pasivos “corriente, no corriente y provisiones”. Permite la presentación en base de liquidez únicamente si la información es fiable y más relevante.

Cuando una entidad suministre bienes o servicios dentro de un ciclo de operación claramente identificable, es útil la separación de la clasificación de “corriente, no corriente, en concesión y provisiones”.

#### **3.1 Activo**

Los activos se definen como los recursos controlados por las entidades del Sector Público como consecuencia de hechos pasados y de los cuales se espera que fluyan a estos beneficios económicos futuros o de potencial de servicio.

Los activos se reconocen con fines de presentación de información financiera solo cuando cumplen con todos los elementos de esta definición y con los criterios de reconocimiento para activos. -Un activo se incluirá en los montos que aparecen en el Estado de Situación Financiera cuando es probable que los beneficiarios representados en el activo se materialicen o pasen a la entidad y el activo tenga un costo u otro valor que se pueda medir de un modo fiable.

Una entidad presentará sus activos dentro de la estructura del Estado de Situación Financiera como “activos corrientes, activos no corrientes, activos en concesión y propiedades de inversión”, así mismo como sus “pasivos corrientes, pasivos no corriente y provisiones” como categorías separadas dentro de este estado financiero, de acuerdo con las NICSP y NIIF; excepto cuando la presentación basada en el grado de liquidez proporcione una información relevante que sea más fiable. Cuando se aplique tal excepción, todos los activos y pasivos se presentarán atendiendo, en general, al grado de liquidez.



### 3.1.1 Activo Corriente

Independientemente del método de presentación adoptado, una entidad revelará para cada línea de partida de activo y pasivo, que se espere recuperar o cancelar: (a) dentro de los doce meses posteriores a la fecha sobre la que se informa y (b) después de este intervalo de tiempo, el importe que se espera recuperar o cancelar, después de transcurridos estos doce meses

Un activo deberá clasificarse como corriente cuando satisfaga algunos de los siguientes criterios:

- a) Se espera realizar, o se mantiene para vender o consumir, en el transcurso del ciclo normal de la operación de la entidad;
- b) Se mantiene fundamentalmente para la negociación;
- c) Se espera realizar dentro de los 12 meses posteriores a la fecha sobre la que se informa;
- d) Es efectivo u otro medio equivalente de efectivo (tal y como se define en la NICSP 2 “Estado de Flujos de Efectivo”), cuya utilización no esté restringida, para ser intercambiado o usado para cancelar un pasivo, al menos dentro de los doce meses siguientes a la fecha sobre la que se informa.

Como activos corrientes se incluyen: las cuentas por cobrar por impuestos, servicios suministrados, multas, honorarios, reglamentarios, existencias e ingresos devengados provenientes de inversiones, que se realizan, consumen o venden como parte de ciclo normal de las operaciones aun cuando no se haya previsto su realización dentro de los doce meses posteriores a la fecha sobre la que se informa. Los activos corrientes también incluyen activos que se mantienen fundamentalmente para negociación (en las normas contables nacionales e internacionales pertinentes que traten el reconocimiento y medición de los instrumentos financieros pueden encontrarse guías sobre la clasificación de activos financieros) y la parte corriente de los activos financieros no corrientes.

### 3.1.2 Activo no Corriente

Son todos aquellos que no son considerados como corrientes. Estos se esperan recuperar pasados los doce meses posteriores a la fecha de la que se informa.

### 3.1.3 Activo en Concesión

Un activo en concesión de servicios es utilizado para proporcionar servicios públicos en un acuerdo



de concesión de servicios que:

**(a) es proporcionado por el operador, de forma que:**

(i) el operador construye, desarrolla o adquiere de un tercero; o

(ii) es un activo ya existente del operador; o

**(b) es proporcionado por la concedente, de forma que:**

(i) es un activo ya existente de la concedente; o

(ii) es una mejora de un activo ya existente de la concedente.

### 3.1.4 Propiedades de Inversión

Son propiedades (terrenos o un edificio, en su totalidad o en parte, o ambos) que se tienen para obtener rentas o plusvalía o ambas, en lugar de para:

**(a) su uso en la producción o suministro de bienes o servicio o para fines administrativos; o bien para**

**(b) su venta en el curso ordinario de las operaciones.**

## 3.2 Pasivos

Los pasivos son obligaciones presentes de las entidades públicas que surgen de hechos pasados, y cuya liquidación se espera represente para las entidades un flujo de salida de recursos que incorporen beneficios económicos o un potencial de servicios.

Los pasivos se clasificarán como corrientes, no corrientes y provisiones

### 3.2.1 Pasivos Corrientes

Un pasivo será considerado como corriente si se espera que se liquide dentro de los doce meses posteriores a la fecha en que se informa. - Así mismo serán considerados como corrientes aquellos que cumplan con lo siguiente:

- a) Se espera liquidar en el ciclo normal de la operación de la entidad
- b) Se mantenga fundamentalmente para negociación;
- c) La entidad no tenga derecho incondicional para aplazar la cancelación del pasivo durante al menos, doce meses siguientes a la fecha sobre la que se informa;



- d) Si una entidad tuviera la expectativa y, además, la facultad de renovar o refinanciar una obligación al menos durante los doce meses siguientes a la fecha sobre la que se informa, de acuerdo con las condiciones de financiación existentes, clasificará la obligación, no exigir el pago como consecuencia del incumplimiento.
- e) Si una entidad incumple un compromiso adquirido en un contrato de préstamo a largo plazo antes de la fecha sobre la que se informa, con el efecto de que el pasivo se haga exigible a voluntad del otorgante hubiera acordado, después de la fecha sobre la que se informa y antes de que los estados financieros hubieran sido autorizados para su publicación, no exigir el pago como consecuencias del incumplimiento.

### 3.2.2 Pasivos no Corrientes

Un pasivo se clasificará como no corriente, incluso si tiene un plazo de doce meses si la entidad espera y tiene la facultad de refinanciar por un período mínimo de doce meses a partir de la fecha de presentación de informe.

Cuando los pasivos no satisfagan los criterios de “Pasivos Corrientes” serán considerados como “Pasivos no Corrientes” o “Provisiones.” De igual manera parte de los que se esperan cancelar pasados los doce meses posteriores a la fecha de la que se informa, serán considerados como no corrientes:

- a) Cuando la entidad tiene, de acuerdo con las condiciones del prestamos existente la facultad para refinanciar o renovar las correspondencias obligaciones durante al menos, los doce meses siguientes al periodo sobre el que se informa;
- b) Los pasivos financieros a largo plazo se convierten en exigible de forma inmediata porque la entidad haya incumplimiento una condición del contrato de préstamo, ya sea en la fecha del balance o antes de la misma, el pasivo se clasifique como corriente en la fecha que se informa aun cuando, tras esa fecha, y antes de que los estados financieros sean autorizados para su publicación, el prestamista hubiera acordado no exigir el pago como consecuencias del incumplimiento.
- c) Si el prestamista hubiese acordado, en la fecha en que se informa, conceder un periodo de gracia que finalice al menos doce meses después de esta fecha, dentro de cuyo plazo la entidad puede reclasificar el incumplimiento y durante el cual el prestamista no puede exigir el reembolso inmediato.



### 3.2.3 Provisiones

Una provisión contable, es un pasivo que consiste en reservar una serie de recursos para hacer frente una obligación de pago prevista en el futuro

### 3.3 Activos Netos/ Patrimonio Neto

Es el término que se usa para referirse al “PATRIMONIO” de la entidad gubernamental “Activos Netos/ Patrimonio Neto” que se refiere a la medida residual resultante en el estado de situación financiera (Activo menos Pasivo), considerando que las NICSP permiten la utilización de otros términos en lugar de “Activos Netos/Patrimonio Neto” con la condición de que su significado quede claro, en estas políticas se podrán usar tanto el término “Activos Netos/ Patrimonio Neto”, como también el término “Patrimonio Neto” para referirse al Patrimonio o lo común y anteriormente conocido como Capital.

Los activos netos/patrimonio neto pueden ser positivos o negativos según las cifras resultantes de la porción residual de los activos de la entidad, una vez deducidos todos sus pasivos.

#### 3.3.1 Composición del Patrimonio y los Activos Netos

Los componentes de los activos netos/patrimonio neto se desagregan en capital aportado, los resultados acumulados y cualquier reserva.

#### 3.3.2 Capital Aportado

El capital aportado será igual al total acumulado a la fecha sobre la que se informa, de las contribuciones de los propietarios menos las distribuciones realizadas a los mismos.

#### 3.3.3 Superávit o déficit acumulado

En algunas empresas son conocidas como Utilidades Acumuladas, pero, para el ente gubernamental por su naturaleza se define como “Superávit o Déficit Acumulado”; son los resultados acumulados por la entidad gubernamental en sucesivos ejercicios incluyendo el actual, que forman parte integrante del patrimonio neto.





### **3.3.4 Reserva de Revaluación de activos**

Cuando se incrementa el importe de un activo en libros como consecuencia de una revaluación, tal aumento debe de ser acreditado directamente a una cuenta de reservas por revaluación. No obstante, el incremento se reconocerá en el resultado en la medida en que se suponga una reversión de una disminución por devaluación de la misma clase de activos, que fue reconocida previamente en el resultado.

La revaluación no es necesario que se realice cada año siempre y cuando el importe en libros no difiera significativamente del que se habría determinado en la fecha de los estados financieros.

### **3.3.5 Reserva de Moneda Extranjera**

Son activos líquidos en moneda extranjera que mantiene el Banco Central de Honduras constituyendo un instrumento de apoyo a la política monetaria y cambiaria en el cumplimiento del objetivo de velar por la estabilidad de la moneda y el normal funcionamiento de los pagos internos y externos.- Los activos de reserva comprenden aquellos activos externos bajo control de la autoridad monetaria, la cual puede disponer de ellos de inmediato para refinanciar directamente los desequilibrios de la balanza de pagos, y para regular indirectamente la magnitud de dichos desequilibrios.

## **4. RECONOCIMIENTO DE INGRESOS Y GASTOS**

### **4.1 Definición y reconocimiento de Ingresos**

Ingreso es la entrada bruta de beneficios económicos o potencial de servicio ocurrido durante el periodo sobre el que se informa, siempre que tal entrada de lugar a un aumento en los activos netos/patrimonio, que no esté relacionado con las contribuciones de los propietarios.

#### **No cumplen la definición de Ingresos:**

- a) Los montos recibidos como agente del gobierno u otra organización gubernamental, o por cuenta de terceros, los que no son beneficios económicos o potenciales de servicios que fluyan en la entidad y no resultan en un incremento del activo o disminución del pasivo sino, en todo caso, a ambas cosas al mismo tiempo. - Por lo tanto, tales entradas de flujos de efectivo se excluirán de los ingresos.
- b) Las entradas de flujos de efectivo procedentes de operaciones de financiación, principalmente



los préstamos, los que no cumplen con la definición de ingresos porque implica un cambio del mismo importe tanto en los pasivos como en los activos y, por lo tanto, no tienen ningún impacto en el patrimonio neto.

Los ingresos pueden ser con contraprestación y sin contraprestación.

Las transacciones con contraprestación son transacciones en las cuales una entidad recibe activos o servicios, o tiene pasivos cancelados, y proporciona a cambio un valor aproximadamente igual (principalmente el efectivo, bienes, servicios o uso de los activos) directamente otra entidad.

En una transacción sin contraprestación, una entidad recibe valor de otra entidad sin recibir un valor aproximadamente igual directamente a cambio.

#### 4.2 Definición y Reconocimiento de Gastos

Gastos son las deducciones de los beneficios económicos o potencial de servicio, acaecidos durante el ejercicio sobre el que se informa y que toman de flujos de salida o consumo de activos o incrementos de pasivos, produciendo una disminución en los activos netos/patrimonio neto, distintos a los relacionados con distribuciones que pudiesen realizarse y que puedan disminuir el capital integrante del patrimonio.

El estado reconoce un gasto de sus resultados cuando ha surgido un decrecimiento de los beneficios económicos o potencial de servicios futuros, relacionados con un decremento de los activos o un incremento de los pasivos. - Un gasto será reconocido cuando se tenga la obligación o se haya consumido, agotado o realizado el bien. Este reconocimiento del gasto se determina bajo el método del "Devengo" como lo describe la norma.

**SEGUNDO:** La presente resolución entrara en vigencia a partir de su aprobación y es de cumplimiento obligatorio.

  
**GILMA LIZZETH ISCOA LICÓN**  
Contadora General de la República



**NOTAS AL ESTADO DE SITUACIÓN FINANCIERA Y AL ESTADO DE RENDIMIENTO  
FINANCIERO DE LA ADMINISTRACIÓN CENTRAL  
AL 31 DE DICIEMBRE 2021**

**NOTA 1**

**1112 Bancos**

El Artículo No. 355 de la Constitución de la República y el No. 84 de la Ley Orgánica de Presupuesto contemplan que todos los fondos del Sector Público deberán depositarse en el sistema de Cuenta Única de Tesorería (CUT) que abrirá la Tesorería General de la República en el Banco Central de Honduras.

La Secretaría de Finanzas tiene aperturadas en el Banco Central de Honduras, cuentas en moneda nacional, cuentas en moneda extranjera, cuentas especiales y otras cuentas, administradas por la Tesorería General de la República, para fines específicos y plenamente justificados, y está integrada por las subcuentas:

<b>Código</b>	<b>Descripción</b>	<b>31/12/2021</b>	<b>31/12/2020</b>	<b>Variación</b>
11121	Cuenta Única de la Tesorería (CUT)	5,469,438,440.42	7,257,666,244.96	-1,788,227,804.54
11122	Cuentas en Moneda Nacional	339,189,050.61	191,776,601.03	147,412,449.58
11123	Cuentas en Moneda Extranjera	209,558,255.22	200,791,899.96	8,766,355.26
11125	Cuentas Especiales	5,870,870,008.59	4,738,227,600.14	1,132,642,408.45
11128	Otras Cuentas Bancarias	313,773,583.02	326,755,129.46	-12,981,546.44
<b>Totales</b>		<b>12,202,829,337.86</b>	<b>12,715,217,475.55</b>	<b>-512,388,137.69</b>

**11121 Cuenta Única de Tesorería (CUT)**

Tiene como principal propósito racionalizar el manejo de los fondos públicos, mediante la centralización de la liquidez en la Secretaría de Finanzas, permitiendo eliminar recursos ociosos, si los hubiere, derivados de la multiplicidad de cuentas individuales en las instituciones y unidades ejecutoras.

El saldo de la cuenta refleja la disponibilidad de efectivo en moneda nacional y moneda extranjera, en las cuentas bancarias del Banco Central de Honduras, de la Administración Central, Instituciones Descentralizadas, Empresas Públicas, Universidades y la Alcaldía Municipal del Distrito Central que operan con la CUT.

Descripción	31/12/2021	31/12/2020	Variación
<b>Saldos en Moneda Nacional</b>			
Administración Central	2,900,349,261.84	1,491,734,674.27	1,408,614,587.57
Alcaldía Municipal del Distrito Central	0.77	0.97	-0.20
Comisión Nacional Pro Instalaciones Deportivas y Mejoramiento del Deporte	12,447,816.43	6,399,243.42	6,048,573.01
Comisión para la Defensa y la Promoción de la Competencia.	18,050,932.20	8,795,097.28	9,255,834.92
Comité Nacional de Prevención Contra la Tortura, Tratos Crueles, Inhumanos o Degradantes	0.00	296.72	-296.72
Confederación Deportiva Autónoma de Honduras	775,684.83	1,659.86	774,024.97
Consejo Nacional Supervisor de Cooperativas.	39,741,447.78	26,346,585.92	13,394,861.86
Empresa de Correos de Honduras	3,731,709.57	7,292,027.32	-3,560,317.75
Empresa Nacional de Energía Eléctrica	186,999,239.63	2,893,203,235.05	-2,706,203,995.42
Empresa Nacional Portuaria	36,621,690.70	14,060,623.75	22,561,066.95
Ferrocarril Nacional de Honduras	1,475,640.32	1,530,730.80	-55,090.48
Instituto Hondureño de Antropología e Historia	5,899,935.53	3,273,464.60	2,626,470.93
Instituto Hondureño de Ciencia, Tecnología e Innovación	12,654,575.64	5,135,175.43	7,519,400.21
Instituto Hondureño de Mercadeo Agrícola	22,353,774.37	7,402,732.26	14,951,042.11
Instituto Hondureño de Turismo	184,460,812.03	191,395,555.29	-6,934,743.26
Instituto Hondureño para la Prevención y Tratamiento del Alcohol Drogas y Familia	2,783,149.49	2,550,859.71	232,289.78
Instituto Nacional Agrario	119,813,606.41	94,157,369.86	25,656,236.55
Instituto Nacional de Estadísticas	51,729,533.15	50,883,879.20	845,653.95
Instituto Nacional de la Mujer	8,831,625.19	6,227,285.33	2,604,339.86
Servicio Autónomo Nacional de Acueductos y Alcantarillados	86,883,093.55	255,998,926.79	-169,115,833.24
Suplidora Nacional de Productos Básicos	31,832,581.68	4,868,718.30	26,963,863.38
Universidad de Ciencias Forestales	14,594,252.48	25,148,194.41	-10,553,941.93
Universidad Nacional de Agricultura	75,258,213.75	40,709,795.35	34,548,418.40
<b>Sub Total</b>	<b>3,817,288,577.34</b>	<b>5,137,116,131.89</b>	<b>-1,319,827,554.55</b>
<b>Saldos en Dólares</b>			
Administración Central	833,490,758.71	1,603,453,257.35	-769,962,498.64

Descripción	31/12/2021	31/12/2020	Variación
Confederación Deportiva Autónoma de Honduras	4,038.84	194,035.92	-189,997.08
Empresa de Correos de Honduras	539,691.41	267,469.67	272,221.74
Empresa Nacional de Energía Eléctrica	3,554,173.48	16,522,274.03	-12,968,100.55
Empresa Nacional Portuaria	642,968,115.57	396,408,638.28	246,559,477.29
Instituto Hondureño de Ciencia, Tecnología e Innovación	1,655.45	109,449.12	-107,793.67
Instituto Hondureño de Turismo	3,971,925.62	25,383,834.73	-21,411,909.11
Instituto Nacional Agrario	76.57	78.40	-1.83
Instituto Nacional de Estadísticas	73,714.35	75,477.40	-1,763.05
Instituto Nacional de la Mujer	12,236.40	12,428.44	-192.04
Universidad de Ciencias Forestales	4,021,458.44	4,539,936.49	-518,478.05
Universidad Nacional de Agricultura	25,942.05	2,135,221.63	-2,109,279.58
<b>Sub Total</b>	<b>1,488,663,786.89</b>	<b>2,049,102,101.46</b>	<b>-560,438,314.57</b>
<b>SalDOS en Euros</b>			
Administración Central	162,699,921.48	68,756,814.78	93,943,106.70
Empresa Nacional de Energía Eléctrica	499,084.33	1,157,490.11	-658,405.78
Empresa Nacional Portuaria	68,851.50	10,863.31	57,988.19
Instituto Hondureño de Turismo	218,218.88	1,522,843.41	-1,304,624.53
<b>Sub Total</b>	<b>163,486,076.19</b>	<b>71,448,011.61</b>	<b>92,038,064.58</b>
<b>Totales</b>	<b>5,469,438,440.42</b>	<b>7,257,666,244.96</b>	<b>-1,788,227,804.54</b>

La sumatoria de saldos de las Instituciones Descentralizadas, Empresas Públicas, Universidades y la Alcaldía Municipal del Distrito Central que operan con la CUT, debe ser consistente con los saldos de la subcuenta 21313 Fondos de Terceros en la CUT, la diferencia reflejada entre las dos subcuentas se debe a que en la gestión 2018, la Secretaría de Coordinación General de Gobierno, Institución Cabecera del Instituto Nacional de Estadísticas, no regularizó el total de los traslado de fondos de la Cuenta Especial a las Libretas Operativas de la Cuenta Única del Tesoro; lo anterior fue porque no contaban con presupuesto, por lo que la Contaduría General de la República lo registró mediante asientos manuales. En la gestión 2019, la Secretaría de Coordinación General de Gobierno regularizó los traslados imputándolo al presupuesto de la gestión, generando inconsistencia que no fue subsanada por no contar con toda la documentación soporte.

Las variaciones presentadas corresponden a operaciones que afectan las libretas de los entes contables que operan con la CUT

### **Libretas en Moneda Nacional**

#### **Aumentos:**

- Por Transferencias entre Cuentas (TEC) otorgadas por las cuentas especiales para la ejecución de los proyectos administrados por las Instituciones del Sector Público.
- Transferencias entre Cuentas (TEC) recibidas de la cuenta General de Ingresos por concepto de ingresos tributarios y no tributarios.
- Transferencias entre Libretas (TRL) que se realizan de la Libreta principal de la Tesorería General de la República a las libretas de las Instituciones.
- Depósitos realizados por las Instituciones Descentralizadas que se incorporan a operar con la CUT.

#### **Disminuciones:**

- Por pago de gastos presupuestados por las Instituciones del Sector Público mediante Transferencia Bancaria (TRB).
- Pagos de servicio de deuda interna del sector público.
- Pago de comisiones bancarias mediante débitos de ajuste realizados por TGR y registrados contablemente por las instituciones del sector público, y las comisiones bancarias cobradas por BCH registradas mediante F01 de regularización por la Secretaría de Finanzas.

### **Libretas en Moneda Extranjera**

#### **Aumentos:**

- Transferencias entre Cuentas (TEC) otorgadas por las cuentas especiales para la ejecución de los proyectos administrados por las Instituciones del Sector Público.

- Registro de la fluctuación cambiaria del tipo de cambio del dólar y otras monedas, con respecto al Lempira.

**Disminuciones:**

- Pagos del Servicio de la Deuda Externa del Sector Público.
- Pagos de honorarios y sueldos del personal de los consulados de Honduras en el Exterior.

**11122 Cuentas en Moneda Nacional**

Son cuentas recaudadoras habilitadas exclusivamente para la recepción de fondos; contra estas cuentas no se podrá girar ningún pago.

La apertura de estas cuentas es autorizada por el señor ministro y los Subsecretarios de Estado en el Despacho de Finanzas; estas cuentas son solicitadas por las unidades ejecutoras a través de la Dirección General de Crédito Público para la ejecución de programas y proyectos las cuales son administradas por la Dirección General de Crédito Público.

Código	Descripción	31/12/2021	31/12/2020	Variación
11102020000134	Comisión Reguladora de Energía Eléctrica/para Regularizar	3,660,570.22	3,660,570.22	0.00
11101020000321	SF Fondos Pro-Fortalecimiento Fideicomiso Corasur	16,177,951.97	16,177,951.97	0.00
11102010000700	Empresa Nacional de Artes Gráficas (ENAG)Para Regularizar	9,159,930.53	0.00	9,159,930.53
11102010001081	Cuerpo de Bomberos Cuenta General	52,342,471.53	13,380,541.17	38,961,930.36
11101020001571	TGR-Fondo Especial Para Devolución de Tributos App	17,836,514.37	17,836,514.37	0.00
11102020000185	Programa Presidencia Ciudad Mujer	31,938.00	0.00	31,938.00
1102020000290	Programa Ciudad Mujer Convenios de Cooperación	63,760.00	0.00	63,760.00
11101020002081	TGR-Fondo de Tasa de Seguridad Poblacional	163,719.54	0.00	163,719.54
11101020002349	SF-Programa. Apoyo Presupuesto Sect. Seg. Aliment. Nutric.	224,045,279.41	122,311,553.64	101,733,725.77
11102010003203	IHTT Instituto Hondureño Del Transporte Terrestre	8,545,298.73	15,481,424.38	-6,936,125.65
1131348557	CENET-Proyecto Ixchel	0.00	2,928,045.28	-2,928,045.28

Código	Descripción	31/12/2021	31/12/2020	Variación
3100061914	Región Departamental de Islas de la Bahía	178,487.00	0.00	178,487.00
20260000027	Hospital del Progreso	1,657,829.00	0.00	1,657,829.00
20050000077	Hospital Santa Teresa	45,558.00	0.00	45,558.00
20050000091	Fondos Recuperados Región Sanitaria No. 2	29,591.00	0.00	29,591.00
20150000078	Fondos Recuperados Hospital San Francisco	2,944,175.00	0.00	2,944,175.00
20010000644	Fondo de Recup. Nacional del Tórax	1,764,189.00	0.00	1,764,189.00
20170000041	Hospital Juan Manuel Gálvez	484,413.00	0.00	484,413.00
11101010010667	Fuerzas Armadas/Industria Militar.	57,374.31	0.00	57,374.31
<b>Totales</b>		<b>339,189,050.61</b>	<b>191,776,601.03</b>	<b>147,412,449.58</b>

Las variaciones reveladas a continuación se basan en un monto mayor o igual que L. 5,000,000.00

#### **Aumentos:**

- La cuenta bancaria 11101020000700 Empresa Nacional de Artes Gráficas (ENAG) para regularizar, corresponde al registro de fondos propios.
- La cuenta bancaria 111010200001081 Cuerpo de Bomberos Cuenta General corresponde al registro de los ingresos propios.
- La cuenta bancaria 11101020002349 Programa Apoyo Presupuestario Sectorial de Seguridad Alimentaria y Nutrición corresponde a los fondos recibidos de la Unión Europea, mediante donación a través de la Secretaría de Coordinación General de Gobierno.

#### **Disminuciones:**

- La cuenta Bancaria 11102010003203 IHTT Instituto Hondureño Del Transporte Terrestre corresponde al registro de la ejecución por parte de la institución.

#### **11123 Cuentas en Moneda Extranjera**

Estas cuentas bancarias son aperturadas en dólares y sus saldos se presentan en moneda nacional, la apertura de estas cuentas es autorizada por el señor Ministro y los Subsecretarios de Estado en el Despacho de Finanzas; estas cuentas son solicitadas por las unidades ejecutoras a través de la Dirección General de Crédito Público para la ejecución de Programas y Proyectos



las cuales son administradas por la Dirección General de Crédito Público.

Cuando se crean estas cuentas a través del BCH también la unidad ejecutora solicita a la TGR la creación de libretas en la CUT para realizar los traslados de la cuenta moneda extranjera a esas libretas.

Cuenta	Descripción	31/12/2021	31/12/2020	Variación
11101220000341	CSJ Proyecto de Apoyo al Sector Justicia	5,797,340.57	4,447,575.00	1,349,765.57
11101200002266	TGR-Cuenta En Dólares 2002-2	95,465,668.63	88,049,078.94	7,416,589.69
11101200003831	SAG-Proyecto PBPR Convenio 3940-0-HO	903,415.47	903,415.47	0.00
11101200006636	Programa de Mitigación de Desastres Naturales en el Distrito Central	0.01	0.01	0.00
210000201109912	Fondo Contra Valor 2KR (JAPON)	107,391,830.54	107,391,830.54	0.00
<b>Totales</b>		<b>209,558,255.22</b>	<b>200,791,899.96</b>	<b>8,766,355.26</b>

La variación revelada a continuación se basa en un monto mayor o igual que L. 5,000,000.00

#### **Aumento:**

- La cuenta Bancaria 11101200002266 TGR-Cuenta en Dólares 2002-2, corresponde a la transferencia para otorgarle a la Empresa Nacional de Energía Eléctrica un préstamo reasignado de los fondos provenientes de la colocación del Bono Soberano, con base en el Decreto Legislativo 63-2020.

#### **11125 Cuentas Especiales**

Se denominan cuentas bancarias especiales porque se aperturan para dar cumplimiento a requisitos de convenios de financiamiento externo reembolsable y no reembolsable, y son aperturadas en dólares americanos y euros. Los titulares de las cuentas bancarias especiales serán la Tesorería General de la República o las Gerencias Administrativas que son unidades ejecutoras de proyectos.

Existirá una cuenta bancaria especial por cada convenio de financiamiento externos suscrito por el Gobierno de Honduras. Cabe mencionar, que, en caso de convenios ejecutados, puede existir más de una cuenta especial.

La apertura de estas cuentas es autorizada por el señor ministro y los Subsecretarios de Estado en el Despacho de Finanzas; estas cuentas son solicitadas por las unidades ejecutoras a través de la Dirección General de Crédito Público para la ejecución de programas y proyectos las cuales son administradas por la Dirección General de Crédito Público.

<b>Cuenta</b>	<b>Descripción</b>	<b>31/12/2021</b>	<b>31/12/2020</b>	<b>Variación</b>
11101220000242	SF-CONTRATO DE DESENDEUDAMIENTO Y DESARROLLO	38,989,573.47	49,688,327.90	-10,698,754.43
11101220000404	SF-DCI-ALA/2015 369-566 LAIF PROYECTO CARRETERAS SOS	272,542.67	1,793,380.80	-1,520,838.13
11101220000447	SF BMZ-2016 65348 CONVIVENCIA ESPACIOS SEGUROS JOVENES II	423,508.89	0.00	423,508.89
11102010001065	TRIBUNAL SUPERIOR DE CUENTAS	0.01	0.01	0.00
1110200001812	FONDO DE APOYO PARA LA REDUCCION DE LA POBREZA AL	311,797,780.70	308,835,462.29	2,962,318.41
11101020001881	SF- ALIVIO DEUDA CLUB DE PARIS-HIPC, RDO. DGCP	102,160,815.15	86,439,714.59	15,721,100.56
11101020002047	SF-APOYO PRESUPUESTARIO AL PLAN DE NACION Y A LA ES	0.00	61,294,456.88	-61,294,456.88
11101020002071	PHASING-OUT DEL PROGRAMA DE APOYO A LA SEGURIDAD ALIMENTARIA (PASAH)	3,142,069.15	3,311,792.41	-169,723.26
11101020002111	SF PROGRAMA DE APOYO PRESUPUESTARIO SECTORIAL AG	0.00	87,404,678.66	-87,404,678.66
11101020002209	SF-USAID/PROYECTO ALIANZA CORREDOR SECO 522-0470-M	0.00	6,271,005.16	-6,271,005.16
11101020002251	SF-PROGRAMA DE APOYO PRESUPUESTARIO AL SECTOR FO	42,451,168.94	48,856,264.41	-6,405,095.47
11101020002616	SF-EURO EMPLEO DCI/2018/040-697 ACC. EMP. MEJ. HAB. LAB	424,263,080.11	391,074,634.90	33,188,445.21
11101020002624	SF-EUROSAN DEL/LA-2019/40840 PROG. APO. PRES. SEC. SEG	401,739,277.04	221,296,170.62	180,443,106.42
11101200003009	FONDO COMUN COOPERANTES PLAN TODOS CON EDUCACI	40,435.03	5,721,560.22	-5,681,125.19
11101200003963	COMBATE MAL DE CHAGAS MEDIANTE MEJORAMIENTO DE V	1,523,909.08	1,509,430.77	14,478.31
11101200005291	DIRECCIÓN GENERAL DE PESCA-2007	4,801,624.25	4,756,005.13	45,619.12
11101200005753	SF-CUENTA ESPECIAL CREDITO 4465-HO, PROYECTO COMPE	1,382.09	1,368.96	13.13
11101200006121	SF-PROGRAMA SECTORIAL DE AGUA Y SANEAMIENTO (PRIM	0.01	0.01	0.00
11101200006261	PROYECTO INFRAESTRUCTURA RURAL (PIR) BCIE 1736	0.01	0.01	0.00
11101200007101	SF PROGRAMA DE DESARROLLO RURAL SOSTENIBLE PARA	0.01	0.01	0.00
11101200007128	SF- FORTALECIMIENTO DE LA RED HOSPITALARIA MATERNO	53.56	53.05	0.51

Cuenta	Descripción	31/12/2021	31/12/2020	Variación
11101200007136	SF-PROGRAMA DE APOYO A LA IMPLEMENTACION DE LA POL	1,741.43	1,724.88	16.55
11101200007268	SF-PROYECTO DE GESTION DE RIESGOS DE DESASTRES	0.00	5,894,271.68	-5,894,271.68
11101200007276	SF-PROYECTO MUNICIPIOS MAS SEGUROS	845.76	837.72	8.04
11101200007292	SF-PROYECTO DE APOYO INSTITUCIONAL A COALIANZA Y LA	1,315.14	1,302.64	12.50
11101200007306	SF-PROYECTO PROTECCION SOCIAL APOYO AL PROGRAMA	0.01	0.01	0.00
11101200007322	SF-PROGRAMA DE DESARROLLO AGRICOLA BAJO RIEGO	135,303,555.09	89,318,505.83	45,985,049.26
11101200007349	SF-MEJORAMIENTO DE LA GESTION PUBLICA PRESUPUESTO	0.01	0.01	0.00
11101200007391	SF-CONVIVENCIA Y ESPACIOS SEGUROS PARA JOVENES EN	182.10	5,907,566.75	-5,907,384.65
11101200007403	SF-PROGRAMA DE DESARROLLO RURAL SOSTENIBLE PARA	218,793.57	216,714.86	2,078.71
11101200007411	SF-PROYECTO CONSTRUCCION DEL CORREDOR LOGÍSTICO	0.00	1,523,268.41	-1,523,268.41
11101200007438	SF-PROGRAMA DE PUEBLOS INDIGENAS Y AFROHONDUREÑOS	50,766.73	50,284.41	482.32
11101200007446	PROYECTO MUNICIPIOS MÁS SEGUROS	0.01	0.01	0.00
11101200007462	SF-PROGRAMA DE TRANSPORTE PÚBLICO PARA EL DISTRITO CENTRAL	17.04	19,287,317.81	-19,287,300.77
11101200007470	SF-PROGRAMA DE MEJORAMIENTO DEL ACCESO Y CALIDAD	0.01	0.01	0.00
11101200007543	PROGRAMA UMBRAL	0.00	0.01	-0.01
11101200007608	SF-PROYECTO GESTIÓN DE RIESGOS DE DESASTRES	0.01	12,035,317.89	-12,035,317.88
11101200007624	SF-PROYECTO DE COMPETITIVIDAD Y DESARROLLO SOSTENIBLE	19,676,854.76	15,390,235.46	4,286,619.30
11101200007632	SF-DONACION CONCESIONARIA VIAL DE HONDURAS	13,563.31	13,434.45	128.86
11101200007659	SF-PROGRAMA DE APOYO A LA GESTIÓN BASADA EN RESULTADOS	0.01	0.01	0.00
11101200007683	SF PROGRAMA DE TRANSPORTE PUBLICO PARA EL DISTRITO CENTRAL	0.01	0.01	0.00
11101200007691	SF-APOYO A LA INTEGRACIÓN DE HONDURAS EN EL MERCADO	768.83	761.52	7.31

<b>Cuenta</b>	<b>Descripción</b>	<b>31/12/2021</b>	<b>31/12/2020</b>	<b>Variación</b>
11101200007705	SF-PROGRAMA SALUD MESOAMÉRICA 2015	3,957,682.20	3,920,081.18	37,601.02
11101200007713	SF-PROYECTO SOCIAL DE INCLUSIÓN A LA EDUCACIÓN SUP	0.01	1,402,968.22	-1,402,968.21
11101200007748	SF-POTENCIANDO EL DESARROLLO ENDOGENO CON IDENTI	1,323.42	1,310.84	12.58
11101200007934	SF-APOYO AL PROYECTO DE REHABILITACIÓN Y REPOTENCION	0.01	0.01	0.00
11101200007942	SF- PROYECTO DE REHABILITACIÓN Y REPOTENCIACIÓN DE	15,307,496.97	15,014,464.47	293,032.50
11101200008000	SF-PROGRAMA DE APOYO AL SISTEMA DE PROTECCIÓN SOCIAL	11,283,923.46	58,008,364.61	-46,724,441.15
11101200008019	TCM-FINANCIAMIENTO ADICIONAL PARA EL PROYECTO DE P	0.01	0.01	0.00
11101200008027	FORTALECIMIENTO INSTITUCIONAL-FINANCIAMIENTO ADICIO	0.01	0.01	0.00
11101200008043	PROYECTO DE CARRETERAS SOSTENIBLES EN HONDURAS R	923,665.94	7,903,092.92	-6,979,426.98
11101200008051	SF-PROGRAMA DE ALIMENTOS PARA EL PROGRESO AÑO FIS	0.01	56,975.59	-56,975.58
11101200008061	SF-USAID/PROYECTO ALIANZA PARA EL CORREDOR SECO 52	0.00	44,518,777.91	-44,518,777.91
11101200008086	PROYECTO REHABILITACIÓN VIAL DEL CORREDOR	0.00	7,970,108.41	-7,970,108.41
11101200008108	PROYECTO DE SEGURIDAD ALIMENTARIA CORREDOR SECO	89,153,991.49	142,360,603.37	-53,206,611.88
11101200008175	SF- PROGRAMA DE INTEGRACIÓN VIAL REGIONAL BID 2470 B	0.01	0.01	0.00
11101200008191	SF-PROYECTO DE FORTALECIMIENTO INSTITUCIONAL Y OPE	54,671,420.36	66,172,625.77	-11,501,205.41
11101200008205	SF-PROGRAMA DE INTEGRACION VIAL REGIONAL BID2470 B	76,356,245.74	225,123,422.73	-148,767,176.99
11101200008248	PR. COMP. DESAR. SOST. CORRED. FRONT. SUR OCC. (PRO-	8,503,133.93	8,096,094.94	407,038.99
11101200008256	SF-PR. COMP. DESARR. SOST. FRONT. SUR OCC (FMAM PRO	8,102,218.50	7,298,763.19	803,455.31
11101200008272	SF-BCIE-2117 CONST. CORR. LOG. VILLA SAN ANT. GOAS. EL QUEBRACHAL SF-BCIE PROYECTO AMPLIACION Y MEJORAMIENTO CARRETERA.	32,902,428.07	148,235,134.76	-115,332,706.69

Cuenta	Descripción	31/12/2021	31/12/2020	Variación
11101200008280	SF-BCIE-2098 PROY. AMPLIA. Y MEJORAMIENTO CARRET. CA	0.01	1,688,291.08	-1,688,291.07
11101200008329	SF. PROGRAMA DE INTEGRACIÓN VIAL REGIONAL II BID NO. 3	5,647,296.54	71,719,070.60	-66,071,774.06
11101200008337	BID 3723/BL-HO PROGRAMA APOYO REDUCCIÓN E INCLUSIÓN SOCIAL PRIORIDAD	2,275,003.86	4,325,810.55	-2,050,806.69
11101200008345	SF-BID 3723/BL-HO PROG. APOY. RED INCLUSIÓN SOCIAL CO	23.13	1,740,203.67	-1,740,180.54
11101200008353	SF-BID 3771/BL-HO PROYECTO CIUDAD MUJER-SEDIS	12,379,617.64	1,733,495.61	10,646,122.03
11101200008361	SF-BID 3771/BL-HO PROYECTO CIUDAD MUJER-INVEST-H	410,312.75	22,920,892.13	-22,510,579.38
11101200008371	SF-PROY.MEJORA SISTE.GESTION FINANC. PUBLIC. NO. ATN	9,186.01	9,098.73	87.28
11101200008401	PROYECTO DE MANEJO SOSTENIBLE DE BOSQUES NO. 3	13,732,505.64	41,668,233.75	-27,935,728.11
11101200008418	SF-APOYO ESTRATEG. INVER. PUBL. MEDIANO PLAZO NO. AT	4,582.53	4,539.00	43.53
11101200008442	PROY. APOY. IMPL. PLAN ALIAN. PROSP DE TN ATN/OC-1596	0.01	526,406.22	-526,406.21
11101200008450	PROY. CONS. COR. LOG. VILLA SAN ANT. GOASCORAN S. II Y	0.00	2,391,231.08	-2,391,231.08
11101200008485	SF-IDA 6046-HN "FINANC.ADIC.PROYECTO COMPET.RURAL(C	0.01	61,686,982.86	-61,686,982.85
11101200008493	SF-KFW 2014 67 414 PROG. MEJ. INFRAESTRUC. ESCOLAR PR	9,351,910.73	6,739,468.23	2,612,442.50
11101200008507	SF-BID-4449/BL-HO MEJ. CALIDAD EDUCATIVA DES. HAB. PARA	303,422,449.65	106,918,406.22	196,504,043.43
11101200008515	SF-KFW 2014 67 414 PROG. MEJ. INFRA. ESCOLAR PROMINE I	3,558,626.03	1,586,528.85	1,972,097.18
11101200008523	SF-ATN/OC-16177-HO APOYO FOR. SIST. NAC. CIEN. TEC. E IN	0.00	470,125.84	-470,125.84
11101200008566	SF-ATN/OC-16427-HO PROY. APOYO PLAN ESTRA. ACCESO U	113,915.05	2,999,715.67	-2,885,800.62
11101200008582	APOYO FINANCIERO POR LA EMISIÓN DE SALVOCONDUCTOS	77,272.30	14,088,662.93	-14,011,390.63
11101200008590	2000001838 PROY. FORTALEC. DE LAS CAPACIDADES DE LA U	731,422.24	1,948,961.85	-1,217,539.61
11101200008604	NO. 4581/BL-HO (FHIS) PROGRAMA DE CONVIVENCIA CIUDADANA Y MEJORAMIENTO DE BARRIOS	40,389,449.27	49,623,013.56	-9,233,564.29

Cuenta	Descripción	31/12/2021	31/12/2020	Variación
11101200008612	NO. 4518/BL-HO (SS) PROGRAMA CONVIVENCIA CIUDADANA Y MEJORAMIENTO DE BARRIOS	136,229,832.32	109,177,525.55	27,052,306.77
11101200008620	GRT/HE-14662-HO PROG. SALUD MESOAME. 2015 HOND. SEG	171,074.40	1,970,223.97	-1,799,149.57
11101200008671	SF-GRT-HE-16838-HO P. SALUD MESOAMERICA 2015 HOND. T	2,375,579.82	2,599,038.68	-223,458.86
11101200008681	SF BCIE-2156 P.REHA.VIAL CORRE. OCC.TRAMOS ENT.COPAN	0.01	26,893,875.79	-26,893,875.78
11101200008728	SF-CHINA TAIWÁN COMISIÓN TRANSFERENCIA DEL SISTEMA NACIONAL DE SALUD	10,908,424.88	10,804,786.46	103,638.42
11101200008744	SF-BCIE-2221 PROYECTO LIBR. ANILLO PERIFERICO CA-5 SU	2,175,434.34	0.00	2,175,434.34
11101200008760	SF-BID NO. 4599/SX-HO PROGRAMA TRANSMISIÓN DE ENERG	29,214,480.00	12,057,050.00	17,157,430.00
11101200008779	SF-BID NO. GRT/SX-16864 MERC. ELEC. REG. Y ACCE. ENERG	348,737.87	19,491,427.03	-19,142,689.16
11101200008787	SF-BID NO. GRT/SX-17123-HO ELECTRIF. RURAL EN LUGARES AISLADOS	78,202,181.65	2,988,045.17	75,214,136.48
11101200008809	SF-BID NO. 4598/BL-HO PROGRAMA TRANSMISIÓN DE ENERG	919,928,422.15	349,627,570.25	570,300,851.90
11101200008817	SF NO. ATN/SX-16689-HO APOYO DESARR. SOSTE. ENERGIA	3,409,179.36	1,542,067.52	1,867,111.84
11101200008825	SF-4619/BL-HO PROG. MEJORA GEST. CALID. SERV. SALUD M	78,046,302.92	43,340,936.27	34,705,366.65
11101200008833	SF-CHINA-TAIWAN: PROG. DE PROMOCIÓN DE PAZ Y CONV. S	5,460,460.93	15,420,580.16	-9,960,119.23
11101200008841	SF-ATN/OC-17135-HO PROY. REVIT. ECON. DESAR. BARRIOS	4,256.55	1,326,035.08	-1,321,778.53
11101200008868	SF-CHINA-TAIWAN PROYEC. CONSTR. REMOD. LABOR. VETE	0.01	0.01	0.00
11101200008884	SF=6401-HN TMC PROYECTO INTEGRACIÓN DE LA PROTECC	125,442,578.64	17,402,989.23	108,039,589.41
11101200008892	SF=6401-HN PROYECTO DE INTEGRACIÓN DE LA PROTECCIÓN	21,311,895.72	28,810,527.15	-7,498,631.43
11101200008914	SF-NO. GRT/MM-17339-HO INICIATIVA REG. ELIMINACIÓN DE M	12,161,257.91	2,907,683.97	9,253,573.94
11101200008949	SF-ATN/JF-17247-HO MANEJO INTEGRAL DEL LAGO DE YOJO	3,908,796.63	0.00	3,908,796.63
11101200008965	SF-6460-HN PROY. FORTALECER SERV. AGUA POTABLE DE T	23,787,651.02	13,391,836.33	10,395,814.69

Cuenta	Descripción	31/12/2021	31/12/2020	Variación
11101200008991	SF-CHINA-TAIWAN PORGRAMA EDUCACION EN EFICIENCIA ENERGETICA	33,439,038.91	68,832,927.76	-35,393,888.85
11101200009023	SF-BID NO. 4878/BL-HO PROG. REFOR. SERVIC. DE AGUA Y S	0.00	186,595,643.21	-186,595,643.21
11101200009031	SF-BID NO. 4879/KI-HO PROG. REFOR. SERVIC. DE AGUA Y SA	144,947,657.37	143,570,543.29	1,377,114.08
11101200009066	SEFIN 6593-HN CRED. POL. DESARR GEST. DEL RIESGO DES	0.01	8,159,681.17	-8,159,681.16
11101200009090	SF-6626-HN/PROY. RESPUESTA A EMERGENCIA HONDURAS C	1,830,107.50	654,307.89	1,175,799.61
11101200009074	SEFIN 6848-HN PROY. INTEG. LA INNOV. COMPETIV. RURAL C	76,256,048.84	20,836,502.85	55,419,545.99
11101200009104	SF-BID NO. 5017/BL-HO PROG. REFOR. SEC. TRANP. LOG. CAR	0.01	0.01	0.00
11101200009112	SF-BID NO. 4936/BL-HO PROY. INT. DESARR. RURAL Y PRODUC	6,409,204.33	0.00	6,409,204.33
11101200009120	SF-BID NO. 4940/BL-HO PROY. INTE. DESARR. RURAL PRODU	13,485,243.29	5,520,272.11	7,964,971.18
11101200009155	SF/BCIE-2239 PRPEES/PROG. MEJ. INTEG. INFRAES. FORM. E	46,565,385.47	0.00	46,565,385.47
11101200009163	SF-BCIE-2239 ORDUNARIOS/PROGRAMA MEJORAMIENTO INTEGRAL. INFRAESTRUCTURA. FORMAL EDUCATIVA. HONDURAS	0.01	0.00	0.01
11101200009171	SF-6560-HN PROYECTO. MEJORA CALIDAD EDUCACIÓN PREBASICA EN HONDURAS	14,923,156.62	4,014,997.65	10,908,158.97
11101200009201	SF-BID NO. 3815/BL-HO COVID 19	9,488,686.84	79,668,733.40	-70,180,046.56
11101200009211	SF-BID NO. 4449/BL-HO COVID 19	0.00	81,080,009.41	-81,080,009.41
11101200009228	SF-BID NO. 4518/BL-HO COVID 19	23,439,167.80	19,336,274.50	4,102,893.30
11101200009236	5008/BL-HO PROGRAMA DE APOYO AL SISTEMA INTEGRAL D	100,313,124.32	34,503,224.00	65,809,900.32
11101200009252	SF-BCIE-2249/PROG. EMERG. APOY. PRESUP. ANTE COVID-19	0.01	493,165,955.70	-493,165,955.69
11101200009295	SF/ATN/WE-17867-HO PROY. SERV. DESA. EMPRE. Y ENTOR.	3,982,086.51	0.00	3,982,086.51
11101200009287	SF-GRT/CF-17829-HO PROG. CONV. CIUD. Y MEJOR. BARRIOS	16,671,396.87	0.00	16,671,396.87
11101200009309	SF-BCIE-2235 TRAMO B PROY. MODER. DOC. IDENTIF. EN HO	0.00	0.01	-0.01
11101200009317	SF-DI -132/2020 APOY. ESF. AUTO.GUB. POB. AFECTADA HUR	0.00	12,057,050.00	-12,057,050.00

<b>Cuenta</b>	<b>Descripción</b>	<b>31/12/2021</b>	<b>31/12/2020</b>	<b>Variación</b>
11101200009325	SF-BCIE-2251 PROGRAMA APOYO IMPLMENTACION LEY GENERAL INDUSTRIAS ELECTRICAS (LGIE) HN	0.01	0.01	0.00
11101200009333	SF-BID NO. 5008/BL-HO PROG. APOY. SIST. INT. PROTEC.SOC	20,070,507.47	0.00	20,070,507.47
11101200009351	SF-BID NO. 5082/BL-HO PROG. GLOBAL CREDITO TEJIDO PRODUCTIVO	0.00	361,711,500.00	-361,711,500.00
11101200009368	SF-TF0B2218--HN FONDO DLIS PROYECTO MEJORAMIENTO CALIDAD EDUCATIVA.	8,033,982.00	0.00	8,033,982.00
11101200009384	SF-6460-HN FONDOS DLIS PROY. AGUA POTABLE DE TEGUCI	3,029.79	0.00	3,029.79
11101200009422	SF-BMZ 2016 68763 PROMINE V SEDUCC. PROGRAMA MEJORA INFRAESTRUCTURA ESCOLAR	4,120,466.98	0.00	4,120,466.98
11101200009430	BCIE CONSTRUCCIÓN CORREDOR LOGÍSTICA VILLA SAN ANTONIO GOASCORAN EL QUEBRACHAL	7,060,166.00	0.00	7,060,166.00
11101200009449	SF-BID 4926/GN-HO PROGRAMA REST BOSQUES RESILIENTES CLIMA. SILV.	6,086,350.00	0.00	6,086,350.00
11101200009457	SF-OIT 169 REGLAMENTACION PARA LA AMPLIACION DE CONVENIO.	12,172,700.00	0.00	12,172,700.00
11101200009465	SF-CONVENIO DE CRÉDITO BCH-SEFIN FONDOS FMI	0.01	0.00	0.01
11101200009473	SF-6680-HN PROYECTO. SEGURIDAD HIDRICA CORREDOR SECO	21,665,419.66	0.00	21,665,419.66
11101200009491	SF-6822-HN PROYECTO RECUPERACIÓN EMERGENCIA ETA E	105,214,978.58	0.00	105,214,978.58
11101200009503	SF-BCIE- 2271 PROG. APOYO PLAN NAC. INT. VAC. CONTRA C	4,138,718.00	0.00	4,138,718.00
11101200009511	SF-BID 4942/BL-HO PROYECTO TRANSF. DIGITAL PARA MAYOR COMPETENCIA	12,172,700.00	0.00	12,172,700.00
11101200009521	SF-6822-HN REEMBOLSO DE GASTOS ELEGIBLES PPROYECTO	51,621,771.43	0.00	51,621,771.43
11101200009554	SF-6696-HN PROYECTO FORTALECIMIENTO ABASTECIMIENTO AGUS URBANA.	2,078,940.86	0.00	2,078,940.86
11101200009627	SF-BCIE-2282 PROGRAMA BONO ALIVIO FAMILIAS VULNERABLES CAMBIO CLIMATICO	785,583,042.36	0.00	785,583,042.36



Cuenta	Descripción	31/12/2021	31/12/2020	Variación
11101200009661	SF-DI-147/2021 APOYO A POBLACION AFECTADA POR INCENDIO GUANAJA	12,172,700.00	0.00	12,172,700.00
11101200009678	SF- CONVENIO DE CREDITO BCH-SEFIN FONDOS FMI IV	469,694,312.99	0.00	469,694,312.99
11101200009686	SF- BID NO. 4713/BL-HO-COVID-19/RISP-HO-2	224,000,643.07	0.00	224,000,643.07
<b>Totales</b>		<b>5,870,870,008.59</b>	<b>4,738,227,600.14</b>	<b>1,132,642,408.45</b>

Las variaciones reveladas a continuación se basan en un monto mayor o igual que L. 15,000,000.00

#### **Aumentos:**

- La cuenta 11101020001881 SF-Alivio Deuda Club de Paris HIPC, RDO.DGCP, presenta un aumento en su saldo originado por: Donaciones de Capital de alivio de deuda proveniente del Club de Paris HIPC en 2021.
- La cuenta bancaria 11101200002616 SF-Euro Empleo DCI/2018/040-697 Acceso al Empleo Mejoramiento Habilidades Laborables, corresponde a desembolsos de la Comunidad Económica Europea mediante donaciones.
- La cuenta bancaria 11101200002624 SF-EUROSAN DEL/LA-2019/40840 Programa de Apoyo Presidencial Secretaría seguridad, corresponde a desembolsos de la Comunidad Económica Europea mediante donaciones.
- La cuenta bancaria 11101200007322 Programa de Desarrollo Agrícola Bajo Riego, corresponde al registro del ajuste por diferencial cambiario del Lempira frente al dólar de los fondos del Banco Centroamericano de Integración Económica.
- La cuenta bancaria 11101200008507 SF-BID-4449/BL-HO MEJ. Calidad Educativa Des. Hab. para Empleo, presenta un aumento en su saldo originado por la obtención de préstamo a largo plazo del Banco Interamericano de Desarrollo (BID) en gestión 2021.
- La cuenta bancaria 11101200008612 No.4518/BL-HO (SS) Programa Convivencia Ciudadana y Mejoramiento de Barrios, corresponde a desembolso del Banco Interamericano de Desarrollo mediante Crédito Externo.

- La cuenta bancaria 11101200008760 SF-BID N°. 4599/SX-HO Programa Transmisión de Energía Eléctrica presenta un aumento en su saldo originado de préstamo obtenido del Banco Interamericano de Desarrollo en gestión 2021.
- La cuenta 11101200008787 SF-BID NO. GRT/SX-17123-HO Electrificación Rural en Lugares Aislados, corresponde a desembolsos del banco Interamericano de Desarrollo, mediante donaciones externas.
- La cuenta bancaria 11101200008809 SF-BID No. 4598/BL-HO Programa Trasmisión de Energía, corresponde a desembolsos del organismo financiador Banco Interamericano de Desarrollo mediante crédito externo.
- La cuenta bancaria 11101200008825 SF-4619/BL-HO Programa Mejora Gestión Calidad Servicio de Salud Materno-NEO, corresponde a desembolsos del Banco Interamericano de Desarrollo mediante Crédito Externo.
- La cuenta bancaria 11101200008884 SF-6401-HN TMC Proyecto Integración de la Protección Social corresponde a desembolso de organismo financiador Asociación Internacional de Fomento mediante Crédito Externo.
- Cuenta 11101200009074 SEFIN 6848-HN Proyecto Integral La Innovación Competitiva Rural, corresponde a los desembolsos otorgados por la Asociación Internacional de Fomento mediante crédito externo.
- La cuenta bancaria 11101200009155 SF/BCIE-2239 Prees/Programa mejoramiento Integral Infraestructura Formal Educativa Honduras, corresponde a desembolsos del Banco Centroamericano de Integración Económica mediante préstamo externo.
- La cuenta bancaria 11101200009236 5008/BL-HO Programa de Apoyo al Sistema Integral de Protección Social, corresponde a desembolsos del Banco interamericano de Desarrollo (BID) mediante crédito externo
- La cuenta bancaria 11101200009287 SF-GRT/CF-17829-HO P. Conveniencia Ciudad y Mejoramiento Barrios corresponde a desembolso originado por donación del Banco Interamericano de Desarrollo.

- La cuenta bancaria 11101200009333 SF-BID No. 5008/BL-HO Programa Apoyo Sistema integración Protección Social, SESAL, corresponde a desembolsos del Banco Interamericano de Desarrollo mediante préstamo externo.
- La cuenta bancaria 11101200009473 SF6680 HN Proyecto de Seguridad Hídrica Corredor Seco. Obtención de Préstamo del Sector Externo, Asociación Internacional de Fomento.
- La cuenta bancaria 11101200009491 SF-6822-HN Proyecto Recuperación Emergencia ETA e IOTA presenta un aumento en su saldo originado por préstamo del organismo financiador Asociación Internacional de Fomento.
- La cuenta bancaria 11101200009521 SF-6822-HN Reembolso Gastos Elegibles Proyecto -ETA-IOTA, corresponde a desembolso del organismo Obtención de Préstamo Sector Externo. Asociación Internacional de Fomento.
- La cuenta bancaria 11101200009627 Programa Bono de Alivio a Familias Vulnerables Afectadas por F., corresponde al desembolso del Banco Centroamericano de Integración Económica, en calidad de préstamo externo.
- La cuenta bancaria 11101200009678 SF- Convenio de Crédito BCH-SEFIN Fondos FMI IV, Obtención de Préstamo del Sector Externo Banco Centroamericano de Integración Económica.
- La cuenta bancaria 11101200009686 Respuesta Inmediata de Salud Pública para Contener y Controlar el COVID19, corresponde a desembolsos del Banco Interamericano de Desarrollo mediante préstamo externo.

**Disminuciones:**

- La cuenta bancaria 11101020002047 SF-Apoyo Presupuestario al Plan de Nación y a la Estrategia de la Reducción de la Pobreza en los Sectores de Educación y Salud (APERP), corresponde a pagos de estimaciones para construcción de los proyectos Rehabilitación de tramos de bordos en quebradas Agua Blanca y Chindongo de Progreso, departamento de Yoro, Rio Chamelecón en La Lima departamento de Cortes.
- La cuenta bancaria 11101020002111 Programa de Apoyo Presupuestario Sectorial Agua y Calidad, presenta una disminución en su saldo originado por pagos de daños

ocasionados por las inundaciones del Valle de Sula en la rehabilitación de bordo perimetral Aeropuerto Ramón Villeda Morales de San Pedro Sula, rehabilitación de tramos de bordo margen izquierda del canal Campin, desde confluencia con canal Maya hasta confluencia con Río Chamelecón, jurisdicción de La Lima, departamento de Cortés, rehabilitación de tramos de bordo margen derecha río Ulúa.

- La cuenta bancaria 11101200007462 SF-Programa de Transporte Público para el Distrito Central, corresponde a transferencias para la construcción de paso elevado, tercera entrada colonia Kennedy, con fondos otorgados por Opec Fund For International Development mediante Crédito Externo.
- La cuenta bancaria 11101200008000 SF-Programa de Apoyo al Sistema de Protección Social, Obras de la tercera Ampliación y Supervisión en 34 Centros de Educación Básica (CEB) de los Departamentos de Intibucá 3 Centro, Copán 10 Centros, la Paz 5 Centros, Lempira 4 Centros, Santa Bárbara 9 Centros Y Ocotepeque 3 Centros, Distribuidos En dieciséis Lotes.
- La cuenta Bancaria 11101200008061 SF-USAID Proyecto Alianza para el Corredor Seco 522-0470-MCA-H/INVEST-H, corresponde a transferencias a la unidad ejecutora para ejecutar el proyecto, con fondos de Programa Alianza para el Corredor Seco mediante Donación Externa.
- La cuenta Bancaria 11101200008108 Proyecto de Seguridad Alimentaria Corredor Seco corresponde a pagos de Servicios de consultoría para la implementación del proyecto, planes de negocios para actividades agrícolas y no agrícolas.
- La cuenta Bancaria 11101200008205 Programa de Integración Vial Regional BID 2470 BL-HO-2, corresponde a pagos a Invest- para la rehabilitación y repotenciación del complejo hidroeléctrico cañaveral-Río lindo Honduras otorgado por el Banco Interamericano de Desarrollo mediante crédito externo.
- La cuenta bancaria 11101200008272 SF-BCIE-2117 Construcción Corredor Logístico Villa de San Antonio, Goascorán, El Quebrachal corresponde a transferencias para la ejecución del proyecto para el cual están destinados los fondos otorgados por el Banco Interamericano de Integración Económica mediante Crédito Externo.

- La cuenta bancaria 11101200008329 SF Programa de Integración Vial Regional II BID No. 3, corresponde a pagos de servicios de consultoría Individual como coordinador de proyectos. CI-BM-SH-6680-06-2021 y por pago del servicio de telefonía fija en las oficinas de la INVEST-Honduras
- La cuenta bancaria 11101200008361 BID3771/BL-HO Proyecto Ciudad Mujer-INVEST-H, corresponde al Pago de Estimación No. 11, del período comprendido del 9 de diciembre del 2020 al 12 de enero del 2021, según Contrato No. O-BID-3371-65-2019, Servicios de Construcción del Centro Ciudad Mujer en Choluteca y de supervisión del proyecto, con fondos del Banco Internacional de Desarrollo, mediante crédito externo, compra de equipo médico hospitalario para los centros Ciudad Mujer en San Pedro Sula y La Ceiba.
- La cuenta Bancaria 11101200008401 Proyecto de Manejo Sostenible de Bosques No. 3, corresponde a pagos para ejecutar el proyecto ESQUIAS-2021 y convenio ICF-AEPASH restauración de bosques con los fondos del Banco Interamericano de Desarrollo mediante Crédito Externo
- La cuenta bancaria 11101200008485 SF-IDA 6046 HN Financiamiento adicional Proyecto Competitividad Rural en Honduras (COMRURAL), corresponde a traslados de fondos remanentes para devolución al Banco Mundial, del acuerdo de financiamiento No. 6046-HN.
- La cuenta Bancaria 11101200008681 SF BCIE-2156 Proyecto Rehabilitación Vial Corredor Occidente Tramos Entrada Copan-Florida, corresponde a transferencias a la unidad ejecutora para ejecutar el proyecto, con fondos del Banco Centroamericano de Integración Económica mediante Donación Externa.
- La cuenta bancaria 11101200008779 SF-BID No. GRT/SX-16864 Merc. Electrica. Reg. y Acceso Energía Renovable corresponde a transferencias para la ejecución del proyecto para el cual están destinados los fondos otorgados por el Banco Interamericano de Desarrollo mediante Donaciones Externas.
- La cuenta bancaria 11101200008991 SF-China-Taiwán Programa Educación en Eficiencia Energética, corresponde a pagos para el Contrato 021-020 "adquisición de Focos LED" suscrito entre la ENEE y la empresa Equipos Industriales S.A. de C.V. en el marco de la carta Convenio suscrita entre la República de Honduras y la República de

China (Taiwán), "Programa en Eficiencia energética", mediante donación.

- La cuenta bancaria 11101200009023 SF--BID No. 4878/BL-HO Programa Reforzamiento Servicio de Agua y Saneamiento, corresponde a transferencias a la unidad ejecutora para ejecutar los proyectos del programa con los fondos del Banco de Interamericano de Desarrollo mediante crédito externo.
- La cuenta bancaria 11101200009201 SF/BID No. 3815/BL-HO COVID-19, corresponde a la transferencia al proyecto para cumplir con el Convenio entre la Secretaría de Salud y la Asociación Amigos/as del Instituto nacional del Tórax, Proyecto de respuesta inmediata para controlar el Coronavirus COVID.
- La cuenta 11101200009211 SF-BID NO. 4449/BL-HO COVID 19, pago para el cumplimiento al acuerdo suscrito entre PNUD y SESAL Covid-19, adquisición de equipo médico y ambulancias.
- La cuenta bancaria 11101200009252 SF-BCIE-2249/Programa Emergencia Apoyo Presupuestario ante COVID-19 y Reactivación Económica, corresponde a transferencias a la Tesorería General de la República por recuperación de fondos.
- La cuenta bancaria 11101200009351 SF-BID-No 5082/BL-HO Programa Global Crédito Tejido Productivo, presenta una disminución originada por el traslado de fondos al Banco Hondureño para la Producción y la Vivienda para ejecutar el Programa Global de Crédito para la Defensa del Tejido Productivo y el Empleo, con fondos del préstamo BID No5082/BL-HO mediante Decreto Ejecutivo PCM-005-2020 reformado con los Decretos Ejecutivos No 16-2020 y 23-2020.

### 11128 Otras Cuentas Bancarias

Se denominan a las cuentas bancarias pagadoras debido a que son utilizadas únicamente para efectuar pagos que no se pueden realizar por medio de Transferencias Bancarias (TRB), como Embargos, Devoluciones de la Retención de Garantías por ejecución de Contratos, entre otras.

Cuenta	Descripción	31/12/2021	31/12/2020	Variación
11101200002282	TGR-Retenciones Por Garantías Con Fondos Externos 2002-2	5,972.57	5,972.57	0.00
11101200002290	Gastos De Representación Y Funcionarios de los Representantes Diplomáticos y Consulares	302,697.53	296,252.50	6,445.03

Cuenta	Descripción	31/12/2021	31/12/2020	Variación
11101200002312	TGR-Desembolsos Moneda Extranjera	400,814.19	400,814.19	0.00
11101010003334	TGR-Cuenta De Embargos 2002-2	236,670,393.58	250,378,548.04	-13,708,154.46
11101010003342	TGR-Garantía Por Ejecución De Contratos 2002-2	76,393,705.15	75,673,542.16	720,162.99
<b>Totales</b>		<b>313,773,583.02</b>	<b>326,755,129.46</b>	<b>-12,981,546.44</b>

1. El saldo de la cuenta bancaria No. 11101010003342 TGR-Garantía por Ejecución de Contratos 2002-2, debe ser consistente con el saldo de la subcuenta de pasivo 21312 Fondos de Terceros Recibidos en Garantía, la diferencia reflejada entre las dos cuentas se debe a registros realizados para el pago de devolución al beneficiario final.
2. El saldo de la cuenta bancaria No. 11101010003334 TGR-Cuenta de Embargos 2002-debe ser consistente con el saldo de la subcuenta de pasivo 21314 Embargos Judiciales en Custodia, la diferencia reflejada entre las dos cuentas se debe a valores deducidos por órdenes judiciales, pendientes de transferir de la Cuenta Única del Tesoro (CUT) a la cuenta de Embargos.

La variación revelada a continuación se basa en un monto mayor o igual que L. 5,000,000.00

#### Disminución:

- La cuenta bancaria 11101010003334 TGR-Cuenta De Embargos 2002-2 corresponde a que se han realizados las regularizaciones de los gastos bancarios.

## NOTA 2

### 1123 Préstamos al Sector Privado de Corto Plazo

El saldo refleja el monto de los derechos de cobro a favor de la Administración Central, por préstamos otorgados por: la Secretaría de Desarrollo e Inclusión Social al sector privado para la ejecución del Proyecto Madres jefas de Hogar y Jóvenes Egresados del Noveno Grado; y el Servicio Nacional de Emprendimiento y de Pequeños Negocios al Sector privado para financiar diferentes Programas del Fideicomiso Fondo Solidaridad y Protección Social para la Reducción de la Pobreza.

Código	Descripción	31/12/2021	31/12/2020	Variación
11231	Préstamos al Sector Privado de Corto Plazo	368,843,500.00	5,679,500.00	363,164,000.00
<b>Totales</b>		<b>368,843,500.00</b>	<b>5,679,500.00</b>	<b>363,164,000.00</b>

La variación corresponde a aumento en la cuenta por el registro de los préstamos otorgados a terceras personas con los fondos del fideicomiso fondo de solidaridad y protección social para la reducción de la pobreza, destinados para los siguientes programas:

- Programa Presidencial Crédito Solidario ejecutado por SENPRENDE.
- Programa rescate agrícolas de unidades productivas el cual será ejecutados por la Fundación para el Desarrollo Empresarial Rural (FUNDE)

### NOTA 3

#### 1131 Cuentas a Cobrar Corrientes

El saldo refleja los derechos de cobro a terceros, en favor del Ente Público, con vencimiento dentro de los doce meses de su suscripción, está integrada por las siguientes subcuentas:

Código	Descripción	31/12/2021	31/12/2020	Variación
11311	Cuentas a Cobrar Corrientes por Impuestos	3,242,903,320.19	2,845,902,826.19	397,000,494.00
11312	Intereses por Cobrar	3,194,441,250.00	2,147,247,812.50	1,047,193,437.50
11313	Comisiones por Cobrar	161,833.11	161,833.11	0.00
11316	Cuentas por Cobrar Corrientes	1,103,073,486.53	230,729,709.56	872,343,776.97
11319	Reparos	317,626,278.47	460,473,141.07	-142,846,862.60
<b>Totales</b>		<b>7,858,206,168.30</b>	<b>5,684,515,322.43</b>	<b>2,173,690,845.87</b>

Las variaciones se deben a:

#### Aumentos:

- En la subcuenta 11311 por el adeudo de los obligados tributarios y aduaneros de acuerdo a la información recibida del Servicio de Administración de Rentas (SAR) y Administración de Aduanas de Honduras (AAH) al 31/12/2021.
- En la subcuenta 11312 por los registros de los intereses por cobrar a la Empresa Nacional de Energía Eléctrica por servicio de la deuda en concepto de intereses del Bono Soberano 2017, pagados por el Gobierno de Honduras a través de la Secretaría de Finanzas.



- Cuenta 11316 corresponde a documentos con deducciones que fueron revertidos en fecha posterior al pago efectuado por la Tesorería General de la República, cuyos montos serán compensados en pagos de nuevos documentos.

#### **Disminución:**

- La cuenta 11319 Reparos, corresponde a pagos del obligado tributario por adeudos Tributarios y Aduaneros.

#### **11311 Cuentas a Cobrar Corrientes por Impuestos**

El saldo que reflejan los impuestos y derechos por cobrar provenientes de los saldos pendientes de pago de las declaraciones por los impuestos tributarios y aduaneros que presentaron los obligados tributarios de acuerdo con la información remitida por Servicio de Administración de Rentas (SAR) y Administración de Aduanas de Honduras (AAH).

<b>Tipo de Impuesto</b>	<b>Descripción</b>	<b>31/12/2021</b>	<b>31/12/2020</b>	<b>Variación</b>
	<b>Registro de Impuestos Tributario</b>			
101	Impuesto Sobre La Renta Personas Jurídicas	1,213,701,513.51	1,173,389,524.74	40,311,988.77
102	Impuesto Sobre La Renta Natural	409,695,553.54	407,457,100.32	2,238,453.22
106	Impuesto Cedular Renta Alquiler Habitacional	1,181,989.24	1,613,235.69	-431,246.45
107	Contribución por excedente de Operaciones de Inst. Educativa	2,008,088.29	9,726,015.29	-7,717,927.00
111	Retención en la Fuente asalariados	120,975,108.64	63,452,023.44	57,523,085.20
112	Retención por Servicios Honorarios	15,717,679.29	6,860,362.92	8,857,316.37
113	Retención por Dividendos o Utilidades Distribuidas	936,721.61	190.83	936,530.78
115	Retención por Intereses y Rendimiento Financiero	38,674.54	26,531.34	12,143.20
116	Impuesto Sobre Ventas al Estado	21,332,379.73	13,865,693.76	7,466,685.97
118	Retención a Contribuyentes en Mora	10.00	10.00	0.00
119	Impuesto Sobre Ganancias de Capital	7,233,204.69	6,677,623.52	555,581.17
120	Impuesto Sobre Ganancias de Capital ZOLITUR	151,535.45	0.00	151,535.45
122	Renta de Bienes Inmuebles	1,242,556.02	29,700.00	1,212,856.02
123	Ingresos de Espectáculos Públicos (Art. 5 ISR)	0.00	5.25	-5.25
124	Sueldos Salarios Comisiones Por Servicios	21,519,440.44	8,001,238.91	13,518,201.53
125	Regalías por Marcas y Patentes	1,721,131.71	527,281.85	1,193,849.86
126	Intereses Sobre Operaciones	466,966.05	553,191.95	-86,225.90

Tipo de Impuesto	Descripción	31/12/2021	31/12/2020	Variación
128	Primas de Seguros y Similares (Art. 5 ISR)	168,181.53	702,000.00	-533,818.47
129	Renta o Utilidad Obtenidas Por Empresas Extranjeras	92,561.06	22,834.23	69,726.83
130	Renta Utilidades o Dividendos	1,606.83	1,606.83	0.00
132	Operaciones de Naves Aéreas, Marítimas y Autos (ART. 5 ISR)	418,620.02	0.00	418,620.02
133	Ingresos Empresas de Comunicaciones	1,019,463.66	299,477.41	719,986.25
134	Otros Ingresos de Operación diferentes a las anteriores	35,247.21	6,929.87	28,317.34
135	Retención Anticipo I.S.R. 1%	2,760,760.86	737,314.77	2,023,446.09
136	Impuesto Cedular Renta Alquiler Habitacional	17,614.30	16,353.00	1,261.30
137	Retención Impto. Sobre Ganancias de Cap.	312,740.26	524,194.75	-211,454.49
153	Activo Neto	400,719,795.73	354,150,312.42	46,569,483.31
154	Revaluación de Activos	0.00	89,173.49	-89,173.49
201	Impuesto Sobre Ventas	660,943,709.84	423,030,459.61	237,913,250.23
203	Impuesto Selectivo al Consumo	127,370.10	138,205.80	-10,835.70
204	Impuesto Sobre Producción y Consumo de Cerveza	34,991.23	34,991.23	0.00
205	Impuesto sobre Producción de Alcoholes	603,591.13	603,581.13	10.00
207	Impuesto a las Industrias Forestales	177.60	17,686.54	-17,508.94
217	Retención Impto. Sobre Ventas	18,420,554.42	1,945,672.14	16,474,882.28
259	Tasa Por Servicios Turísticos	2,845,467.74	1,280,849.52	1,564,618.22
409	Aportación Solidaria Temporal	182,412,419.04	181,205,036.73	1,207,382.31
504	Control Esp. Casinos Máquinas Tragamonedas	22,806.52	23,529.78	-723.26
506	Contribuciones Esp. Sector Cooperativo	228,208.78	117,064.15	111,144.63
509	Contribución Social Sector Cooperativo	2,691,261.22	3,170,152.65	-478,891.43
511	Contribución Social del Sector Social de la Economía	37,504.86	0.00	37,504.86
521	Declaración Mensual de Retenciones DMR	0.00	291,774.35	-291,774.35
810	Declaración Mensual de Compras DMC	0.00	46,683.67	-46,683.67
	<b>Sub Total</b>	<b>3,091,881,767.69</b>	<b>2,660,679,809.88</b>	<b>431,201,592.81</b>
	Inversiones Elmar	220,522.77	0.00	220,522.77
	Zoila Azucena Portillo Rivas	81,435.13	0.00	81,435.13
	<b>Sub Total</b>	<b>301,957.90</b>	<b>0.00</b>	<b>301,957.90</b>
	<b>Registro de Impuestos y Derechos Aduaneros</b>			
11301	Producción de Cerveza	0.00	8,109.02	-8,109.02
11303	Producción de Licor	27,335.92	0.00	27,335.92

Tipo de Impuesto	Descripción	31/12/2021	31/12/2020	Variación
11305	Producción y Consumo de Aguas Gaseosas	1,857,384.22	-1,839,448.37	3,696,832.59
11306	Impuesto Sobre Ventas (15%)	36,465,596.38	1,347,244.58	35,118,351.80
11307	Impuesto Sobre Ventas (18%)	648,293.39	-411,952.03	1,060,245.42
11309	Consumo Selectivo Artículos Varios	597,296.08	125,672.70	471,623.38
11310	Consumo Selectivo sobre Vehículos	1,758,815.91	239,464.91	1,519,351.00
11404	Servicio de Vías Publicas	0.00	300.16	-300.16
11407	Aporte Ate Prog. Soc. y Cons. Patrimonio Vial	75,212,624.12	193,573,374.03	-118,360,749.91
11408	Importación de Gas LPG	1,488,041.58	0.00	1,488,041.58
11412	Contribución Minera	6,547,893.32	-6,547,893.32	13,095,786.64
11416	Ecotasa	1,172,000.00	310,000.00	862,000.00
11501	Derechos Arancelarios Terrestres	15,541,412.93	-11,685,581.23	27,226,994.16
11502	Derechos Arancelarios Marítima	8,353,873.88	2,434,773.33	5,919,100.55
11503	Derechos Arancelarios Areo	314,509.17	2,706,606.62	-2,392,097.45
12104	Vehículos Placas Extranjeras	10,975.18	1,038.35	9,936.83
12109	Papeles de Aduanas	510.00	3,359,490.00	-3,358,980.00
12126	Actos Administrativos	30,800.00	221,800.00	-191,000.00
12401	Multas Arancelarias de Importación	0.00	-1,120,727.54	1,120,727.54
12418	Multas, Recargos e Intereses Código Tributario	0.00	1,408,156.07	-1,408,156.07
12809	Subasta	433,103.41	786,845.01	-353,741.60
12899	Otros Ingresos no Tributarios	30,000.00	33,000.00	-3,000.00
15218	Transporte de Datos	273,690.11	316,940.02	-43,249.91
<b>Sub Total</b>		<b>150,764,155.60</b>	<b>185,267,212.31</b>	<b>-34,503,056.71</b>
<b>Totales</b>		<b>3,242,947,881.19</b>	<b>2,845,947,022.19</b>	<b>397,000,494.00</b>

### 11312 Intereses por Cobrar

El saldo de L. 3,194,441,250.00 corresponde a Intereses por cobrar a la Empresa Nacional de Energía Eléctrica en concepto de la colocación del Bono Soberano de la República de Honduras en el mercado de capitales internacionales, por un monto de \$700.0 MM en gestión 2017, del cual el Gobierno paga a través de documento F01 como servicio de deuda, estos fondos fueron destinados para otorgarlos como préstamo a la Empresa Nacional de Energía eléctrica.

### 11313 Comisiones por Cobrar

El saldo de L. 161,833.11 corresponde a comisiones por cobrar a la Empresa Nacional de Energía Eléctrica en concepto de las comisiones del Bono Soberano de la República de Honduras, el cual el Gobierno de Honduras paga a través de F01 como servicio de Deuda, estos fondos fueron destinados para otorgarlos como préstamo a la Empresa Nacional de Energía Eléctrica.

### **11316 Cuentas por Cobrar Corrientes**

El saldo de L. 1,103,073,486.53 corresponde a documentos de Ejecución del Gasto (F-01) con deducciones, que fueron revertidos mediante F-07 en fecha posterior al pago de la deducción, al registrarse un nuevo documento de Ejecución del Gasto (F-01) con deducciones y efectuar el pago de ésta, el sistema automáticamente lo compensa pagando únicamente la diferencia en efectivo.- La aplicación se realiza mediante el módulo de Acumulado de deducciones del SIAFI, que es administrado por la Tesorería General de la República.

### **11319 Reparos**

Los reparos son ajustes provenientes de una actuación de auditoría fiscal, determinando un impuesto adicional a pagar, cuando el obligado tributario de acuerdo a la actividad que realiza no declara el total de ingresos en tiempo y forma según lo determina el código tributario, la leyes tributarias y aduaneras a que este sujeto; de acuerdo a la información remitida por Servicio de Administración de Rentas (SAR) y la reclasificación de saldos de reparos aduaneros a la Administración de Aduanas de Honduras. Estos se clasifican en:

1. **Reparos Tributarios.** - Que provienen de liquidación adicional y tasación de oficio de acuerdo con información remitida por Servicio de Administración de Rentas (SAR).
  - **Liquidación Adicional.** - Ajustes provenientes de las declaraciones de los impuestos directos como impuesto sobre la renta, activo neto, aportación solidaria, declaraciones de retención en la fuente, y de los impuestos indirectos como impuesto sobre producción consumo y ventas, aporte al patrimonio vial, impuesto sobre servicios y actividades específicas.
  - **Tasación de Oficio.** -Ajustes que se originan cuando Los reparos son ajustes provenientes de una actuación de auditoría fiscal, determinando un impuesto adicional a pagar, cuando el obligado tributario de acuerdo a la actividad que realiza no declara el total de ingresos en tiempo y forma según lo determina el código tributario, la leyes tributarias y aduaneras a que este sujeto; de acuerdo a la información remitida por Servicio de Administración de Rentas (SAR) y la reclasificación de saldos de reparos aduaneros a la Administración de Aduanas de Honduras. Estos se clasifican en: no han cumplido con la obligación formal o sea la presentación de la declaración y material o pago de impuestos de acuerdo con la actividad que realiza.
2. **Reparos Aduaneros.** - Ajustes provenientes de auditorías de las declaraciones de importaciones o exportaciones, así como de las reimportaciones, reexportaciones, tránsito y demás regímenes aduaneros y las demás declaraciones que determinen las leyes

tributarias especiales, de acuerdo con información remitida por la Administración Aduanera de Honduras.

Tipo de Impuesto	Descripción	31/12/2021	31/12/2020	Variación
<b>Reparos Tributarios</b>				
101	Impuesto Sobre La Renta	55,818,531.64	137,697,283.13	-81,878,751.49
102	Impuesto Sobre La Renta Natural	32,796,376.57	43,024,806.98	-10,228,430.41
111	Retención en la Fuente Asalariados	4,091,412.32	10,427,509.55	-6,336,097.23
112	Retención por Servicios Honorarios	15,599,430.16	28,943,199.37	-13,343,769.21
113	Retención por Dividendos o Utilidades Distribuidas	0.00	2,690,764.55	-2,690,764.55
114	Retención a no Residentes	166,840.77	166,840.77	0.00
119	Impuesto sobre Ganancia de Capital	7,399,614.46	9,134,038.83	-1,734,424.37
124	Salarios, Comisiones Por Servicios	1,594,246.79	2,115,882.46	-521,635.67
127	Películas y Videos, Cine, Televisión, Etc. (Art. 5 ISR)	0.00	578,800.52	-578,800.52
130	Renta Utilidades o Dividendos	0.00	5,985,536.91	-5,985,536.91
133	Ingresos a Empresas de Comunicaciones (Art. 5 ISR)	0.00	38,268.62	-38,268.62
135	Retención Anticipo ISR 1%	396,249.22	421,253.15	-25,003.93
153	Impuesto al Activo Neto	2,144,668.96	2,659,234.51	-514,565.55
155	Impuestos sobre Máquinas Tragamonedas o Sim	8,070,000.00	8,070,000.00	0.00
201	Impuesto Sobre Ventas	22,568,629.78	30,488,529.99	-7,919,900.21
203	Impuesto Selectivo al Consumo	0.00	434,473.61	-434,473.61
217	Retención Impto. Sobre Ventas	46,611.10	123,575.80	-76,964.70
259	Tasa por Servicios Turísticos	0.00	2,365.22	-2,365.22
409	Aportación Solidaria Temporal	11,294,068.49	29,694,376.48	-18,400,307.99
808	Multas Diversas	0.00	260,019.63	-260,019.63
<b>Sub Total</b>		<b>161,986,680.26</b>	<b>312,956,760.08</b>	<b>-150,970,079.82</b>
<b>Reparos Aduaneros</b>				
853	Reparos Aduaneros	155,639,598.21	147,516,380.99	8,123,217.22
<b>Sub Total</b>		<b>155,639,598.21</b>	<b>147,516,380.99</b>	<b>8,123,217.22</b>
<b>Totales</b>		<b>317,626,278.47</b>	<b>460,473,141.07</b>	<b>-142,846,862.60</b>

#### NOTA 4

##### 1133 Documentos y Efectos por Cobrar

El saldo representa el registro de los convenios de los planes de pagos por los diferentes adeudos de impuestos tributarios, cuya percepción se prevé dentro de los doce meses de su suscripción.

Código	Descripción	31/12/2021	31/12/2020	Variación
11331	Documentos y Efectos por Cobrar	18,332,882.07	35,378,175.58	-17,045,293.51
<b>Totales</b>		<b>18,332,882.07</b>	<b>35,378,175.58</b>	<b>-17,045,293.51</b>

La disminución corresponde a los pagos de Planes de pago suscritos por los obligados tributarios con el Sistema de Administración de Rentas (SAR) y la Administración Aduanera de Honduras.

## **NOTA 5**

### **1135 Anticipos a Instituciones**

El saldo representa los montos de los anticipos otorgados sin imputación presupuestaria a las instituciones del Sector Público, para el pago de adquisiciones de bienes y/o servicios y el desarrollo de programas, una vez recibidos de conformidad los bienes y/o servicios, las instituciones deben liquidar el anticipo imputando el gasto al objeto específico correspondiente, dentro del ejercicio en que se otorgó el mismo o el reintegro a la Tesorería General de la República de los fondos remanentes, según lo establecido en las disposiciones generales de presupuesto y normas de cierre contable de cada gestión. Está integrada por las siguientes subcuentas:

<b>Código</b>	<b>Descripción</b>	<b>31/12/2021</b>	<b>31/12/2020</b>	<b>Variación</b>
11351	Anticipos a Instituciones de Administración Central	92,408,228.86	92,408,228.86	0.00
11358	Anticipos a Gobiernos Locales	26,620,661.95	26,620,661.95	0.00
<b>Totales</b>		<b>119,028,890.81</b>	<b>119,028,890.81</b>	<b>0.00</b>

### **11351 Anticipos a Instituciones de Administración Central**

Registra los anticipos otorgados a instituciones para el desarrollo de proyectos de infraestructura, suministro de materia prima, programas y gastos de funcionamiento de casa presidencial, saldos no legalizados en los ejercicios 1991-2003-2006-2008-2009.

<b>Descripción</b>	<b>31/12/2021</b>	<b>31/12/2020</b>	<b>Variación</b>
Secretaría de la Presidencia	91,329,724.99	91,329,724.99	0.00
Secretaría de Infraestructura y Servicios Públicos	501,349.38	501,349.38	0.00
Comisión Nacional de Energía Eléctrica	577,154.49	577,154.49	0.00
<b>Totales</b>	<b>92,408,228.86</b>	<b>92,408,228.86</b>	<b>0.00</b>

### 11358 Anticipos a Gobiernos Locales

El saldo representa los anticipos otorgados a gobiernos locales para el desarrollo de programas sociales como vaso de leche, la transferencia se realiza a través de la Secretaría de Desarrollo e Inclusión Social, saldos no legalizados en los ejercicios 2011-2012-2013.

Descripción	31/12/2021	31/12/2020	Variación
Secretaría de Desarrollo e Inclusión Social	26,620,661.95	26,620,661.95	0.00
<b>Totales</b>	<b>26,620,661.95</b>	<b>26,620,661.95</b>	<b>0.00</b>

### NOTA 6

#### 1136 Otros Anticipos

El saldo representa los montos de los anticipos otorgados sin imputación presupuestaria a las instituciones, funcionarios o terceros relacionados con actividades públicas para el pago de adquisiciones de bienes o servicios, gastos operativos y desarrollo de programas, una vez recibidos de conformidad los bienes y servicios, se debe liquidar este anticipos imputando el gasto al objeto específico correspondiente, dentro del ejercicio en que se otorgó el mismo o el reintegro a la Tesorería General de la República de los fondos remanentes, según lo establecido en las disposiciones generales de presupuesto y normas de cierre contable de cada gestión. Está integrado por las siguientes subcuentas:

Código	Descripción	31/12/2021	31/12/2020	Variación
11361	Anticipos a Proveedores y Contratistas	25,190,314.31	25,191,169.31	-855.00
11365	Anticipos a Otras Instituciones Pendientes de Liquidar	45,913,274.60	45,913,274.60	0.00
11367	Otros Anticipos	29,149,231.26	29,149,231.26	0.00
	<b>Totales</b>	<b>100,252,820.17</b>	<b>100,253,675.17</b>	<b>-855.00</b>

La variación corresponde a la devolución de fondos, correspondiente a anticipos de años anteriores, mediante F07 de reversión con boleta de depósito realizado por el programa Nacional de desarrollo Rural y Urbano en gestión 2021.

#### 11361 Anticipos a Proveedores y Contratistas

Registra los anticipos otorgados a proveedores y contratistas para el desarrollo de proyectos de infraestructura y suministro de materia prima, se otorgan mediante contratos y los montos a otorgar son establecidos en los mismos, saldos no legalizados en los ejercicios 1999-2006-2007-2009-2010.

Descripción	31/12/2021	31/12/2020	Variación
Presidencia de la República	8,370,904.00	8,370,904.00	0.00
Secretaría de Infraestructura y Servicios Públicos	15,966,994.17	15,966,994.17	0.00
Secretaría de Agricultura y Ganadería	852,416.14	852,416.14	0.00
Programa Nacional de Desarrollo Rural y Urbano Sostenible	0.00	855.00	-855.00
<b>Totales</b>	<b>25,190,314.31</b>	<b>25,191,169.31</b>	<b>-855.00</b>

La variación corresponde a la devolución de fondos, correspondiente a anticipos de años anteriores, mediante F07 de reversión con boleta de depósito realizado por el programa Nacional de desarrollo Rural y Urbano en gestión 2021.

### 11365 Anticipos a Otras Instituciones Pendientes de Liquidar

Registra los anticipos otorgados a las Instituciones relacionadas con actividades públicas, para el desarrollo de proyectos, saldos no legalizados en los ejercicios 1999-2000-2001-2002-2003-2004-2005-2006

Descripción	31/12/2021	31/12/2020	Variación
Presidencia de la República	4,303,181.03	4,303,181.03	0.00
Secretaría de Infraestructura y Servicios Públicos	33,917,844.40	33,917,844.40	0.00
Secretaría de Agricultura y Ganadería	7,692,249.17	7,692,249.17	0.00
<b>Totales</b>	<b>45,913,274.60</b>	<b>45,913,274.60</b>	<b>0.00</b>

### 11367 Otros Anticipos

Registra los anticipos otorgados a Instituciones relacionados con actividades públicas, para el desarrollo de programas sociales y gastos de funcionamiento, saldos no legalizados en los ejercicios 2008-2009-2012.

Descripción	31/12/2021	31/12/2020	Variación
Tribunal Supremo Electoral	27,646,476.63	27,646,476.63	0.00
Secretaría de los Pueblos Indígenas y Afro-Hondureños	1,502,754.63	1,502,754.63	0.00
<b>Totales</b>	<b>29,149,231.26</b>	<b>29,149,231.26</b>	<b>0.00</b>



## NOTA 7

### 1137 Deudores por Avals

El saldo que refleja corresponde a pagos efectuados por la Secretaría de Finanzas por ser aval de préstamos externos otorgados a Empresas Públicas Financieras, No Financieras y Gobiernos Locales, está integrada por las siguientes subcuentas:

Código	Descripción	31/12/2021	31/12/2020	Variación
11371	Deudores por Avals de Instituciones del Sector Público	37,421,470.23	37,421,470.23	0.00
11372	Deudores por Avals de Gobiernos Locales	22,376,402.45	22,376,402.45	0.00
<b>Totales</b>		<b>59,797,872.68</b>	<b>59,797,872.68</b>	<b>0.00</b>

### 11371 Deudores por Avals de Instituciones del Sector Público

Descripción	31/12/2021	31/12/2020	Variación
Empresa Nacional de Energía Eléctrica	6,874,103.15	6,874,103.15	0.00
Empresa Nacional Portuaria	2,622,206.81	2,622,206.81	0.00
Empresa Hondureña de Telecomunicaciones	4,234,342.06	4,234,342.06	0.00
Banco Nacional de Desarrollo Agrícola	23,690,818.21	23,690,818.21	0.00
<b>Totales</b>	<b>37,421,470.23</b>	<b>37,421,470.23</b>	<b>0.00</b>

### 11372 Deudores por Avals de Gobiernos Locales

Descripción	31/12/2021	31/12/2020	Variación
Municipalidad de San Pedro Sula	22,376,402.45	22,376,402.45	0.00
<b>Totales</b>	<b>22,376,402.45</b>	<b>22,376,402.45</b>	<b>0.00</b>

## NOTA 8

### 1138 Garantías

Registra los depósitos efectuados a terceros por el ente Gubernamental, en concepto de respaldo por cumplimiento de Contratos de Alquileres, registrada en la subcuenta 11381 Garantías por Alquileres, de las siguientes Instituciones:

Descripción	31/12/2021	31/12/2020	Variación
Instituto de la Propiedad	32,418.00	32,418.00	0.00
Instituto Nacional de la Juventud	46,592.00	46,592.00	0.00
Secretaría de Seguridad	132,865.20	132,865.20	0.00
Inversión Estratégica de Honduras (INVEST-HONDURAS)	260,450.06	260,450.06	0.00
<b>Totales</b>	<b>472,325.26</b>	<b>472,325.26</b>	<b>0.00</b>

## NOTA 9

### 1141 Fondos en Fideicomiso

El Fideicomiso es un negocio jurídico en virtud del cual se atribuye al banco autorizado operar como Fiduciario la titularidad dominical sobre ciertos bienes, con la limitación de carácter obligatorio, de realizar sólo aquellos actos exigidos para cumplimiento del fin lícito y determinado al que se destinen.

El Gobierno de Honduras utiliza Fideicomisos para administrar diferentes programas y proyectos de inversión y no inversión, cuyos resultados estén acordes a los objetivos y metas planeados en el Plan de Nación y Visión de País, esta cuenta refleja los montos invertidos en cada uno de los proyectos.

No.	Descripción	31/12/2021	31/12/2020	Variación
<b>Banco Nacional De Desarrollo Agrícola (BANADESA)</b>				
1	Fideicomiso Fondos provenientes del Programa de Asistencia a los Productores menos privilegiados donados por el Gobierno de Japón (2kr)	77,288,369.17	77,288,369.17	0.00
2	Fideicomiso Pequeños Productores Camarón y Caña	1,510,465.57	1,510,465.57	0.00
3	Fideicomiso Fondo de Seguridad Vial	201,948,223.91	201,948,223.91	0.00
4	Fideicomiso Fondos para la Reconversión de Fincas Productoras de Granos Básicos (FIMA)	31,123,334.91	31,123,334.91	0.00
5	Fideicomiso Regantes del Valle	40,871,051.34	40,871,051.34	0.00
6	Fideicomiso Locatarios del Mercado del D. C.	8,915,283.57	8,915,283.57	0.00
7	Fideicomiso del Fondo para el manejo de las Áreas protegidas y vida silvestre	1,326,959.85	1,326,959.85	0.00
8	Fideicomiso Proyecto Corazón Áreas protegidas	28,097,641.72	28,097,641.72	0.00

No.	Descripción	31/12/2021	31/12/2020	Variación
9	Fideicomiso Gobierno De Honduras	26,492,560.49	26,492,560.49	0.00
10	Fideicomiso Programa De Lecheros De Olancho (PROLECHE)	3,125,212.33	3,125,212.33	0.00
11	Fideicomiso Producción	15,000,242.35	15,000,242.35	0.00
12	Fideicomiso Plataneros	1,619,601.81	1,619,601.81	0.00
13	Fideicomiso Caja Rurales	15,753,639.05	15,753,639.05	0.00
14	Fideicomiso Programa de crédito agropecuario (PESCATIL)	6,816,586.26	6,816,586.26	0.00
15	Fideicomiso Pequeña Industria	18,620,568.69	18,620,568.69	0.00
16	Fideicomiso Apoyo a la Producción en el Departamento de Colon "Arroz 2kr"	2,088,883.87	2,088,883.87	0.00
17	Fideicomiso Proyecto de Desarrollo Rural La Paz-Intibucá PRODEROPINT	23,210,130.64	23,210,130.64	0.00
18	Fideicomiso Compra de Tierras grupos Étnicos	9,269.71	9,269.71	0.00
19	Fideicomiso Programa de Crédito Agropecuario y la Pequeña Industria Rural (PCA-BID)	105,749,879.40	105,749,879.40	0.00
20	Fideicomiso Fondo para el Desarrollo Empresarial de los profesionales Agrícolas (Agrónomos)	19,381,823.20	19,381,823.20	0.00
21	Fideicomiso Crédito Supervisado	43,643,513.04	43,643,513.04	0.00
22	Fideicomiso Confederaciones de Mujeres Campesinas	3,256,720.89	3,256,720.89	0.00
23	Fideicomiso Compra de Tierras grupos Campesinos	6,294.59	6,294.59	0.00
24	Fideicomiso Plan de Nación y Visión de País	12,441,604.00	12,441,604.00	0.00
25	Fideicomiso Frijol 2KR	12,868,973.94	12,868,973.94	0.00
26	Fideicomiso Programa de Desarrollo Agro empresarial para Pequeños y Mediano Productores de Palma Africana (PROPALMA)	121,275,009.12	121,275,009.12	0.00
27	Fideicomiso Repoblación Bovina	2,087,747.09	2,087,747.09	0.00
28	Fideicomiso Programa de Reactivación y Readecuación Financiera del Pequeño, Mediano y Grande Productor de Café (IHCAFE)	1,904,244.99	1,904,244.99	0.00
29	Fideicomiso Pescadores Artesanales y Pequeños productores Acuícolas de la zonas costeras del Golfo de Fonseca.'	4,348,816.07	4,348,816.07	0.00
30	Fideicomiso Producción de Granos Básicos	96,327,690.03	96,327,690.03	0.00

No.	Descripción	31/12/2021	31/12/2020	Variación
31	Fondos Para la Niñez, Adolescencia y la Familia (DINAF)	447,727.16	447,727.16	0.00
32	Fondo de Inversiones en Telecomunicaciones y las Tecnologías de la Información	1,430,808,030.20	1,430,808,030.20	0.00
33	Fideicomiso de Inversiones y Asignaciones ( FINA)	766,060,567.42	766,060,567.42	0.00
34	Fideicomiso Operación Funcionamiento y Administración del Registro de la Propiedad Vehicular a Nivel Nacional	1,454,595,095.14	1,454,595,095.14	0.00
35	Fideicomiso Operación Funcionamiento y Administración del Registro de la Propiedad de la Republica de Honduras	127,298,350.78	127,298,350.78	0.00
36	Fideicomiso para la Estructuración, Financiamiento y Desarrollo del Proyecto de Modernización, Mejoramiento, Administración y Operación del Sistema de Control Migratorio y Emisión de Pasaportes de Honduras.	176,782,733.25	176,782,733.25	0.00
<b>Sub Total</b>		<b>4,883,102,845.55</b>	<b>4,883,102,845.55</b>	<b>0.00</b>
<b>Banco Hondureño Para La Producción Y La Vivienda (BANHPROVI)</b>				
1	Fideicomiso Programa de Vivienda Ciudadana y Crédito Solidario (PROVICCSOL)	382,988,124.18	589,310,458.84	-206,322,334.66
2	Fideicomiso para el Fortalecimiento del Productor Agropecuario (FORFIPA)	113,759,829.70	113,759,829.70	0.00
3	Fideicomiso de Administración e Inversión para el Programa Nacional para la Reactivación del Sector Agroalimenticio de Honduras (FIRSA)	1,964,983,874.71	2,087,799,773.75	-122,815,899.04
4	Fideicomiso Convenio para la Administración de Línea de Crédito para Bananeros Independientes (FONBAIN)	296,308,412.76	286,100,263.50	10,208,149.26
5	Fideicomiso Fondo de Garantía Complementaria del Programa de Acceso a la Tierra (FONGAG - PACTA).	15,396,325.45	15,385,314.58	11,010.87
6	Fideicomiso Fondo de Garantía Complementaria del Programa de Acceso a la Tierra y en el Proyecto de Competitividad Rural (FONGAG - PACTA/COMRURAL)	36,999,707.28	35,743,717.73	1,255,989.55

No.	Descripción	31/12/2021	31/12/2020	Variación
7	Fideicomiso Contrato de Administración de Garantía Soberana y Fiduciaria otorgada por el Gobierno de Honduras (FOGASO)	502,484,911.96	433,878,622.22	68,606,289.74
8	Fideicomiso Subsidio del Programa de Viviendas para la Gente	94,998,645.30	95,178,645.30	-180,000.00
9	Fideicomiso Comisión Nacional de Vivienda y Asentamientos Humanos (CONVIVIENDA)	99,685,839.07	73,497,411.37	26,188,427.70
10	Fondo para el Fomento de la Micro, Pequeña y Mediana Empresa, (FOMIPYME)	21,878,514.77	30,053,416.77	-8,174,902.00
11	Fideicomiso para Promover y Fortalecer el Deporte a Nivel Nacional	36,347,513.75	34,094,151.06	2,253,362.69
12	Fideicomiso Mejoramiento de la Infraestructura y Servicios del Departamentos de Islas de La Bahía	78,000,000.00	69,569,544.85	8,430,455.15
13	Fideicomiso para el manejo de las Áreas Protegidas y Vida Silvestre de Honduras (FAPVS)	33,200,000.00	33,200,000.00	0.00
14	Fideicomiso Fondo de Seguridad Vial	69,165,081.70	0.00	69,165,081.70
15	FOSEDEH2	696,262.71	824,123.00	-127,860.29
16	Fideicomiso para financiar diferente Programas y Proyectos	100,230,464.00	0.00	100,230,464.00
17	Fondo de garantía del Plan de Alivio Solidario del Transporte Publico Terrestre de Honduras.	250,000,000.00	0.00	250,000,000.00
<b>Sub Total</b>		<b>4,097,123,507.34</b>	<b>3,898,395,272.67</b>	<b>198,728,234.67</b>
<b>Banco Central De Honduras (BCH)</b>				
1	Fideicomiso Fondo De Solidaridad y Protección Social para la Reducción de la Pobreza Extrema	1,543,254,170.58	1,198,410,561.77	344,843,608.81
2	Fideicomiso Apoyo para Vivienda y Sector Informal de la Economía	157,497,654.83	156,794,488.70	703,166.13
3	Fideicomiso Tasa de Seguridad Poblacional	10,103,724,668.36	8,733,037,912.09	1,370,686,756.27
4	Fideicomiso Fondo de Solidaridad Con El Migrante Hondureño FOSMIH	24,684,653.86	43,249,958.80	-18,565,304.94
5	Concesión del Corredor Turístico El Progreso-Tela y tramos San Pedro Sula-El Progreso y La Barca-El Progreso	50,734,216.64	50,734,216.64	0.00
6	Fideicomiso de Infraestructura Vial	1,365,826,348.66	1,365,826,348.66	0.00
<b>Sub Total</b>		<b>13,245,721,712.93</b>	<b>11,548,053,486.66</b>	<b>1,697,668,226.27</b>

No.	Descripción	31/12/2021	31/12/2020	Variación
<b>BAC Honduras S.A.</b>				
1	Fideicomiso Fondos para acceso al Crédito Agrícola	140,224,987.01	140,224,987.01	0.00
2	Fideicomiso para el Proyecto Interconector Vial Regional III, Tramo CA-5 Norte: la Barca - Pimienta	43,124,086.45	43,124,086.45	0.00
3	Mejoramiento de la Infraestructura Vial de los Departamentos de Colon y Atlántida	78,400,000.00	78,400,000.00	0.00
4	Fideicomiso de Administración de Fondos (PALMEROLA)	579,264,574.66	620,023,205.03	-40,758,630.37
5	Fideicomiso de Infraestructura Vial	4,898,412,753.70	4,782,569,176.77	115,843,576.93
<b>Sub Total</b>		<b>5,739,426,401.82</b>	<b>5,664,341,455.26</b>	<b>75,084,946.56</b>
<b>Banco Occidente. S.A.</b>				
1	Fideicomiso Corredor del Quetzal I Fase	37,752,987.51	37,752,987.51	0.00
2	Fideicomiso Para la Adquisición de Medicamentos	3,732,180,964.77	3,314,173,479.80	418,007,484.97
<b>Sub Total</b>		<b>3,769,933,952.28</b>	<b>3,351,926,467.31</b>	<b>418,007,484.97</b>
<b>Banco de los Trabajadores S.A.</b>				
1	Fideicomiso Corredor del Quetzal II Fase	37,386,673.52	37,386,673.52	0.00
<b>Sub Total</b>		<b>37,386,673.52</b>	<b>37,386,673.52</b>	<b>0.00</b>
<b>Banco Financiera Comercial De Honduras S.A. (FICOHSA)</b>				
1	Fideicomiso Construcción Carretera El Obispo-empalme con Carretera a la Esperanza, rehabilitación San Miguelito-San Juan, bacheo San Juan Gracias-Santa Rosa de Copan y mantenimiento de la carretera la Esperanza hasta Santa Rosa de Copan.'	1,244,949,440.46	1,244,949,440.46	0.00
2	Fondo para Reasentamientos de la Concesión de la Carretera CA-5 Norte.	75,499,289.65	75,499,289.65	0.00
3	Fideicomiso Ejecución de obras de Infraestructura y servicios Públicos en la Republica de Honduras	5,000,000.00	5,000,000.00	0.00
<b>Sub Total</b>		<b>1,325,448,730.11</b>	<b>1,325,448,730.11</b>	<b>0.00</b>
<b>Banco Atlántida</b>				
1	Fideicomiso para la Construcción y Equipamiento de los Centros Penitenciarios	223,106,590.00	223,106,590.00	0.00

No.	Descripción	31/12/2021	31/12/2020	Variación
2	Fideicomiso de la Dirección de la Marina Mercante	30,991,165.94	26,431,739.44	4,559,426.50
<b>Sub Total</b>		<b>254,097,755.94</b>	<b>249,538,329.44</b>	<b>4,559,426.50</b>
<b>Banco LAFISE S.A.</b>				
1	Fideicomiso Centro Cívico Gubernamental	2,575,855,515.50	1,990,872,995.08	584,982,520.42
2	Fideicomiso Operación Funcionamiento y Administración del Registro de la Propiedad de la Republica de Honduras	1,569,626.77	1,569,626.77	0.00
3	Fideicomiso Operación Funcionamiento y Administración del Registro de la Propiedad Vehicular a Nivel Nacional	861,759,283.91	768,999,695.08	92,759,588.83
<b>Sub Total</b>		<b>3,439,184,426.18</b>	<b>2,761,442,316.93</b>	<b>677,742,109.25</b>
<b>Banco De País S. A.</b>				
1	Fideicomiso para la Conversión en el Sistema de Carburación de Taxis de uso de Combustible (Gasolina) a Gas Licuado de Petróleo	19,345,429.04	9,945,388.46	9,400,040.58
<b>Sub Total</b>		<b>19,345,429.04</b>	<b>9,945,388.46</b>	<b>9,400,040.58</b>
<b>76</b>	<b>Totales</b>	<b>36,810,771,434.71</b>	<b>33,729,580,965.91</b>	<b>3,081,190,468.80</b>

Del total de L. 36,810,771,434.71 están pendientes de pago al Fideicomiso de Administración e Inversión para el Programa Nacional para la Reactivación del Sector Agroalimenticio de Honduras (FIRSA) L. 700,000.00; Fideicomiso Mejoramiento de la Infraestructura Vial de los Departamentos de Colon y Atlántida L. 117,600,000.00, Fideicomiso para la Estructuración, Financiamiento y Desarrollo del Proyecto de Modernización, Mejoramiento, Administración y Operación del Sistema de Control Migratorio y Emisión de Pasaportes de Honduras L. 176,782,733.25, Fondo de Inversiones en Telecomunicaciones y las Tecnologías de la Información L.418,012,671.26, Fideicomiso para la Conversión en el Sistema de Carburación de Taxis de uso de Combustible (Gasolina) a Gas Licuado de Petróleo L.5,000,000.00, Fideicomiso Centro Cívico L. 36,895,654.15, Fideicomiso Fondo de garantía del Plan de Alivio Solidario del Transporte Publico Terrestre de Honduras L. 250,000,000.00.

Las variaciones se deben a:

#### **Aumentos:**

- Registro de los ingresos percibidos en el funcionamiento del Fideicomiso administrado por BANHPROVI Convenio para la Administración de Línea de Crédito para Bananeros Independientes (FONBAIN).

- Registro de los ingresos percibidos en el funcionamiento del Fideicomiso administrado por BANHPROVI Fondo de Garantía Complementaria del Programa de Acceso a la Tierra (FONGAG –PACTA).
- Registro de los ingresos percibidos en el funcionamiento del Fideicomiso administrado por BANHPROVI Fondo de Garantía Complementaria del Programa de Acceso a la Tierra y en el Proyecto de Competitividad Rural (FONGAG –PACTA/COMRURAL).
- Registro de transferencias recibidas por el Fideicomiso Fondo de Garantía Soberana y Fiduciaria otorgada por el Estado de Honduras a MUCA (FOGASO), suscritos en los años de 1980 a 1999 cuando no se contaba con la Tecnología de un Sistema Integrado, siendo el Fiduciario Banco Hondureño de la Producción y la Vivienda (BANHPROVI)
- Registro de transferencias recibidas por el Fideicomiso Comisión Nacional de Vivienda y Asentamientos Humanos (CONVIVIENDA), de acuerdo con el Convenio Suscrito entre la Secretaría de Finanzas y el Banco Hondureño de la Producción y la Vivienda (BANHPROVI).
- Registro de transferencias recibidas por el Fideicomiso para Promover y Fortalecer el Deporte a Nivel Nacional (FINAPRODE), de acuerdo con el convenio suscrito entre la Secretaría de Finanzas y el Banco Hondureño de la Producción y la Vivienda (BANHPROVI).
- Registro de transferencias recibidas por el Fideicomiso Fideicomiso Mejoramiento de la Infraestructura y Servicios del departamentos de Islas de La Bahía, de acuerdo con el Convenio suscrito entre la Secretaría de Finanzas y el Banco Hondureño de la Producción y Vivienda (BANHPROVI).
- Registro de transferencias recibidas por el Fideicomiso Seguridad Vial, administrado por el Banco Hondureño de la Producción y la Vivienda (BANHPROVI).
- Registro de transferencias recibidas por el Fideicomiso para financiar diferente Programas y Proyectos, administrado por el Banco Hondureño de la Producción y la Vivienda (BANHPROVI).



- Registro de transferencias recibidas por el Fideicomiso Fondo de garantía del Plan de Alivio Solidario del Transporte Publico Terrestre de Honduras, administrado por el Banco Hondureño de la Producción y la Vivienda (BANHPROVI).
- Registro de transferencias recibidas por el Fideicomiso Fondo de Solidaridad y Proteccion Social para la reducción de la Pobreza Extrema, de acuerdo con el convenio suscrito entre la Secretaría de Finanzas y el Banco Central de Honduras (BCH).
- Registro de ingresos percibidos por el Fideicomiso Apoyo para Vivienda y Sector Informal de la Economía, de acuerdo con el convenio suscrito entre la Secretaría de Finanzas y el Banco Central de Honduras (BCH).
- El Fideicomiso Tasa de Seguridad Poblacional se incrementa con las transferencias que realiza el tesoro, con los fondos que ingresan por el impuesto recaudado por Transacciones Financieras por personas naturales y jurídicas; y disminuye por la ejecución de los recursos para suministros de Equipos para el Fortalecimiento de la Seguridad Poblacional, Programas y proyectos para la prevención por parte de las Secretarías para quienes están destinados los fondos.
- Registro de transferencias recibidas por el Fideicomiso Infraestructura Vial, de acuerdo con el convenio suscrito entre la Secretaría de Finanzas y BAC Honduras S.A
- Registro de transferencias recibidas por el Fideicomiso para la adquisición de medicamentos, registrado de acuerdo con el convenio suscrito entre la Secretaría de Finanzas y el Banco de Occidente.
- Registro de ingresos percibidos por el Fideicomiso suscrito con el Banco Atlántida, para gastos operativos de la Dirección General de la Marina Mercante, creado mediante Convenio del 18 de agosto de 2008, modificado mediante ADEMUM del 18 de agosto de 2014.
- Registro de las transferencias recibidas por Fideicomiso Centro Cívico Gubernamental, suscrito con el Banco LAFISE S.A, creado mediante Decreto Legislativo No. 307-2013 del 12 de mayo de 2014.
- Registro de ingresos percibidos por el Fideicomiso para la operación, funcionamiento, financiamiento y administración del Registro de la Propiedad Vehicular a Nivel

Nacional, registrado de acuerdo con el contrato firmado entre la Comisión para la Promoción de la Alianza Público – Privada (COALIANZA) y el banco LAFISE, en fecha 21 de mayo de 2019.

- Registro de ingresos percibidos por el Fideicomiso para la Conversión en el Sistema de Carburación de Taxis de uso de Combustible (Gasolina) a Gas Licuado de Petróleo a las Empresas convertidores y asociaciones de taxis, para el proceso de conversión de combustible Gasolina a Gas licuado, registrado de acuerdo con el convenio suscrito entre la Secretaría de Finanzas y el Banco Atlántida, autorizado mediante decreto No.123-2013 de fecha 12 de junio de 2013.

**Disminuciones:**

- Registro de gastos ejecutados por el Fideicomiso Programa de Vivienda Ciudadana y Crédito Solidario (PROVICCSOL), Administrado por el Banco Hondureño de la Producción y la Vivienda (BANHPROVI).
- Registro de gastos ejecutados por el Fideicomiso Administración e Inversión para el Programa Nacional para la Reactivación del Sector Agroalimenticio de Honduras (FIRSA), firmado entre la Secretaría de Finanzas y el Banco Hondureño de la Producción y Vivienda (BANHPROVI).
- Registro de gastos ejecutados por el Fideicomiso Subsidio del Programa Vivienda para la Gente, de acuerdo con el convenio suscrito entre la Secretaría de Finanzas y el Banco Hondureño de la Producción y la Vivienda (BANHPROVI).
- Registro de gastos ejecutados por el Fideicomiso Fondo para el Fomento de la Micro, Pequeña y Mediana Empresa, (FOMIPYME), de acuerdo con el convenio suscrito entre la Secretaría de Finanzas y el Banco Hondureño de la Producción y la Vivienda (BANHPROVI).
- Registro de gastos ejecutados por el Fideicomiso FOSEDEH2, administrado por el Banco Hondureño de la Producción y la Vivienda (BANHPROVI).
- Registro de gastos ejecutados por el Fideicomiso Fondo de Solidaridad con el Migrante Hondureño (FOSMIH) de acuerdo con el contrato suscrito entre la Secretaría de Finanzas, el Banco Central de Honduras y la Secretaría de Relaciones Exteriores y Cooperación Internacional.

- Registro de gastos ejecutados por el Fideicomiso de Administración de Fondos (PALMEROLA), mediante documento de gasto cargado por la Secretaría de Infraestructura y Servicios Públicos (INSEP) para la construcción del Aeropuerto Internacional de Palmerola, según Decreto Ejecutivo 016-2016 y Legislativo No. 71-2016.

## NOTA 10

### 1151 Bienes Inventariables

El saldo que refleja en la Subcuenta 11512 Materiales y Suministros y la subcuenta 11513 Medicamentos corresponde a la existencia de los Bienes de Consumo que una Entidad maneja para la distribución en el desarrollo de las actividades diarias de cada Institución de la Administración Central, se reconoce el gasto cuando las instituciones informan del consumo del periodo por objeto del gasto, se registra al costo y el método de valuación utilizado es costo promedio.

No.	Código	Descripción de Objeto	Saldo Final al 31/12/2020	Compras	Consumos	Saldo Final al 31/12/2021
1	29100	Ceremonial y Protocolo	47,197.20	0.00	0.00	47,197.20
2	31110	Alimento y Bebidas para Personas	383,610,251.18	847,510,668.13	543,907,100.15	687,213,819.16
3	31200	Alimento y Bebidas para Animales	11,379,963.42	31,371,928.12	6,074,395.62	36,677,495.92
4	31300	Productos Pecuarios	310,500.00	473,635.14	0.00	784,135.14
5	31410	Productos Agrícolas	773,847.00	773,847.00	0.00	1,547,694.00
6	31420	Productos Forestales.	321,919.30	3,349,297.07	903,399.90	2,767,816.47
7	31500	Madera Corcho y sus Manufacturas	2,690,804.88	3,646,687.41	1,271,309.61	5,066,182.68
8	32100	Hilados y Telas	83,961,790.69	173,467,722.20	14,178,156.29	243,251,356.60
9	32200	Confecciones Textiles	12,640,945.65	35,057,221.01	5,804,691.87	41,893,474.79
10	32310	Prendas de Vestir	83,297,690.19	128,944,324.40	11,230,437.29	201,011,577.30
11	32320	Materiales y Accesorios para Costura	308,410.50	1,001,630.50	0.00	1,310,041.00
12	32400	Calzados	6,950,488.92	14,761,761.50	6,486,845.30	15,225,405.12
13	33100	Papel de Escritorio y Cartón	63,220,132.58	132,899,430.63	52,351,781.00	143,767,782.21
14	33200	Papel para Computación	1,536,162.02	0.00	0.00	1,536,162.02
15	33300	Productos de Artes Graficas	30,915,883.80	65,622,065.27	26,919,787.72	69,618,161.35
16	33400	Productos de Papel y Cartón	7,645,894.12	1,360,981.03	0.00	9,006,875.15
17	33500	Libros, Revistas y Periódicos	1,301,381.17	3,847,528.85	1,255,427.18	3,893,482.84
18	33600	Textos de Enseñanza	260,222.00	3,314,656.25	686,218.73	2,888,659.52
19	33700	Especies Timbrados y Valores	327,701.57	122,903.59	418,908.90	31,696.26
20	34100	Cueros y Pielés	18,672,145.51	36,956,347.61	4,733,154.21	50,895,338.91

No.	Código	Descripción de Objeto	Saldo Final al 31/12/2020	Compras	Consumos	Saldo Final al 31/12/2021
21	34300	Artículos de Caucho	3,761,601.92	7,816,669.63	1,878,959.75	9,699,311.80
22	34400	Llantas y Cámaras de Aire	29,405,621.06	67,574,457.89	29,472,622.57	67,507,456.38
23	35100	Productos Químicos	29,022,220.88	38,818,276.07	9,179,586.29	58,660,910.66
24	35200	Productos Farmacéuticos y Medicinales	7,484,748.41	5,178,255.89	4,815,746.52	7,847,257.78
25	35220	Vacunas	4,950,923.74	15,424,430.38	215,319.37	20,160,034.75
26	35251	Reactivos	6,055,708.00	6,055,708.00	0.00	12,111,416.00
27	35260	Oxígeno Medico	6,121,473.47	8,227,339.85	0.00	14,348,813.32
28	35270	Vendaje para Fracturas y Otros	1,569,612.00	1,569,612.00	0.00	3,139,224.00
29	35300	Abono y Fertilizantes	1,061,233.98	17,565,593.34	5,425,889.63	13,200,937.69
30	35400	Insecticidas, Fumigantes y Otros	19,296,571.10	62,895,865.41	2,919,017.28	79,273,419.23
31	35500	Tintes y Pinturas	8,305,576.83	28,695,901.23	10,238,757.29	26,762,720.77
32	35600	Aceites, Grasas y Lubricantes	18,713,570.81	100,055,483.41	81,805,160.06	36,963,894.16
33	35620	Diésel	1,432,095.58	28,502,883.82	24,724,276.03	5,210,703.37
34	35650	Aceites y Grasas Lubricantes	14,719,306.41	35,721,914.34	13,193,618.79	37,247,601.96
35	35700	Específicos Veterinarios y Productos Varios para Animales	14,074,637.77	17,480,729.65	3,890,453.04	27,664,914.38
36	35800	Productos de Material Plástico	49,241,651.93	260,639,379.80	32,470,500.14	277,410,531.59
37	35900	Productos Químicos de Uso Personal	936,996.32	0.00	0.00	936,996.32
38	35910	Productos Explosivos y de Pirotecnia	500,000.00	1,267,470.00	533,235.00	1,234,235.00
39	35920	Productos Fotoquímicos	16,774,416.82	39,511,531.12	5,219,517.76	51,066,430.18
40	35930	Productos Químicos de Uso Personal	8,322,960.71	26,934,270.29	7,197,697.20	28,059,533.80
41	36100	Productos no ferrosos	34,612,398.13	48,963,119.99	7,737,396.68	75,838,121.44
42	36200	Productos no Ferrosos	2,063,157.22	2,218,479.44	222,670.00	4,058,966.66
43	36300	Estructuras Metálicas no Acabadas	1,775,178.17	883,109.87	21,275.10	2,637,012.94
44	36400	Herramientas Menores	38,190,531.44	53,845,619.59	7,997,608.23	84,038,542.80
45	36500	Material de Guerra y Seguridad	0.00	9,970.16	9,970.16	0.00
46	36920	Accesorios de Metal	2,070,440.30	1,144,475.05	0.00	3,214,915.35
47	36930	Elementos de Ferretería	56,683,493.67	65,558,756.26	6,407,167.56	115,835,082.37
48	37100	Productos de Cemento, Asbesto y Yeso	6,563,606.04	16,178,100.36	4,070,833.13	18,670,873.27
49	37200	Productos de vidrio	1,358,573.52	1,625,619.03	691,540.63	2,292,651.92
50	37300	Productos de Loza y Porcelana	644,138.88	801,088.33	243,447.73	1,201,779.48
51	37400	Productos Abrasivos	100,596.70	247,795.01	95,881.14	252,510.57
52	37500	Cemento, Cal y Yeso	3,098,759.14	6,192,875.23	1,525,916.47	7,765,717.90

No.	Código	Descripción de Objeto	Saldo Final al 31/12/2020	Compras	Consumos	Saldo Final al 31/12/2021
53	37800	Piedra, Arcilla y Arena	2,641,709.45	7,011,540.24	134,094.86	9,519,154.83
54	38100	Material de Defensa y Seguridad	21,578,673.16	32,672,259.42	2,393,215.87	51,857,716.71
55	39100	Elementos de Limpieza y Aseo Personal	121,070,423.49	157,026,753.43	29,915,600.81	248,181,576.11
56	39200	Útiles de Escritorio, Oficina y Enseñanza	363,049,546.52	569,192,213.05	100,307,911.14	831,933,848.43
57	39300	Útiles y Materiales Eléctricos	69,786,935.41	74,458,840.18	11,289,422.01	132,956,353.58
58	39400	Utensilios de Cocina y Comedor	16,677,775.48	30,279,195.53	1,206,195.70	45,750,775.31
59	39500	Instrumento Médico Quirúrgico	6,194,066.78	34,129.60	0.00	6,228,196.38
60	39510	Instrumental Médico Quirúrgico Menor	21,767,619.76	32,659,098.85	1,872,851.65	52,553,866.96
61	39520	Instrumental y Material para Laboratorio	20,970,253.77	31,569,639.61	1,623,055.18	50,916,838.20
62	39530	Material Médico Quirúrgico Menor	233,362,606.98	487,344,397.83	226,379,552.26	494,327,452.55
63	39540	Otro Instrumental, Accesorios y Material Médico	313,243,965.91	357,539,707.93	26,415,532.01	644,368,141.83
64	39550	Instrumental Médico Odontológico	1,328,269.62	1,328,269.62	17,474.97	2,639,064.27
65	39560	Materiales y Suministros Odontológicos	7,779,150.60	16,466,980.01	131,764.81	24,114,365.80
66	39600	Repuestos y Accesorios	497,738,019.65	877,167,441.90	323,985,352.33	1,050,920,109.22
67	39800	Útiles Deportivos, Recreativos y de Rescate	120,248,090.53	130,960,368.08	1,246,912.49	249,961,546.12
68	39900	Otros Materiales y Suministros	603,445,642.33	677,419,821.06	142,501.98	1,280,722,961.41
<b>Totales</b>			<b>3,519,967,882.09</b>	<b>5,935,218,072.49</b>	<b>1,665,487,115.39</b>	<b>7,789,698,839.19</b>

Las variaciones corresponden a:

**Compras de bienes inventariables:**

- Registradas por las Instituciones de la Administración Central mediante documentos de ejecución del gasto.

**Consumo de bienes inventariables:**

- Las instituciones de la Administración Central registran el consumo en la cuenta del gasto correspondiente mediante asiento manual en base a las requisiciones realizadas durante el periodo.

## **NOTA 11**

### **1153 Valores y Documentos**

El saldo refleja el valor de existencia del inventario de las Libretas para Pasaportes, Tarjetas para Identificación de Marinos y los Timbres Consulares, que son administrados por el Banco Central de Honduras (BCH). El BCH traslada las libretas para pasaportes y los timbres consulares a la Secretaría de Relaciones Exteriores y Cooperación Internacional, quien a su vez los traslada a los consulados.

El Banco Central de Honduras traslada las tarjetas para identificación de Marinos a la Dirección General de la Marina Mercante para su venta. Se registran a valor para manejo de inventario en un rango de L. 1.00 a L. 2.00, y el método de valuación es Primeras Entradas Primeras Salidas (PEPS).

Se reconoce la pérdida cuando se reciben devoluciones por anulaciones o deterioro, las cuales son incineradas; y está integrada por las siguientes subcuentas:

<b>Código</b>	<b>Descripción</b>	<b>31/12/2021</b>	<b>31/12/2020</b>	<b>Variación</b>
11531	Especies Fiscales	2,601,043,510.50	2,599,275,902.00	1,767,608.50
11532	Libretas para Pasaporte	72,203,981.50	72,207,020.50	-3,039.00
11533	Tarjetas para Identificación de Marinos	593,660.00	417,040.00	176,620.00
11534	Timbres y Blancos Consulares	151,940,147.15	151,940,347.15	-200.00
<b>Totales</b>		<b>2,825,781,299.15</b>	<b>2,823,840,309.65</b>	<b>1,940,989.50</b>

Las variaciones se deben a:

#### **Aumentos:**

- En la cuenta 11531 se debe a la venta o traslados de Timbres de Contratación y Timbres para la producción de licor compuesto a los bancos comerciales y a las diferentes aduanas del País.
- En la cuenta 11533 se debe a la edición realizada por el Banco Central de Honduras para una posterior distribución a la Dirección de la Marina Mercante.

#### **Disminución:**

- En la cuenta 11532 se debe a la edición realizada por el Banco Central de Honduras para una posterior distribución al Instituto Nacional de Migración, las Embajadas y Consulados
- En la cuenta 11534 se debe la incineración realizada por el Banco Central de Honduras.

## NOTA 12

### 1171 Fondos por Reintegrar

El saldo refleja el monto total de la obligación que contraen las instituciones de la Administración Central por los Préstamos otorgados, que la Secretaría de Finanzas les otorga mediante Decretos o Acuerdos Legales; para ser restituidos en un plazo de doce meses, con la disponibilidad de los recursos presupuestados y/o los desembolsos que recibirá de los Organismos Externos, montos que no han sido restituidos por las Instituciones, a pesar de haber vencido su plazo.

Descripción	Fecha del Contrato	31/12/2021	31/12/2020	Variación
Instituto Nacional Penitenciario	22/5/2017	170,000,000.00	170,000,000.00	0.00
<b>Totales</b>		<b>170,000,000.00</b>	<b>170,000,000.00</b>	<b>0.00</b>

El saldo de esta cuenta debe ser consistente con el saldo de la cuenta de pasivo 2151 Fondos por Reintegrar, la diferencia reflejada entre las dos cuentas se debe a:

1. En la subcuenta 1171, por el activo, se aprobó el préstamo por L. 170,000,000.00 al Instituto Nacional Penitenciario mediante acuerdo Ejecutivo No 254-2017 del 22 de mayo de 2017 con fondos del Tesoro Nacional, el cual será cancelado con los fondos provenientes del Fideicomiso de Inversiones y Asignaciones (FINA); otorgado mediante Transferencia Bancaria (TRB).
2. En la subcuenta 1171 se revirtió el préstamo por L. 15,000,000.00 de la Secretaría de Agricultura y Ganadería (SAG), por corresponder a un préstamo otorgado con fondos del patrimonio del Fideicomiso Administración e Inversión para el Programa Nacional para la Reactivación del Sector Agro-Alimentario de Honduras (FIRSA); los que fueron transferidos a la Secretaría directamente de la cuenta bancaria del fideicomiso.

## NOTA 13

### 1211 Títulos y Valores a Largo Plazo

El saldo representa la compra del Bono Cupón Cero del Tesoro de los Estados Unidos de América y acciones de la Compañía Azucarera de Honduras, con vencimiento mayor a doce meses con el fin de obtener ingresos financieros, generados por intereses ganados sobre estos títulos. Es un activo mantenido hasta su vencimiento y se registra a costo histórico o amortizado.

El Bono Cupón Cero, fue adquirido en el año 2000 por el Gobierno de Honduras, a través del Banco Central de Honduras, con un vencimiento a 25 años plazo y como garantía del Convenio Marco de Negociación entre la República de Honduras y el Banco Centroamericano de Integración Económica.

Descripción	31/12/2021	31/12/2020	Variación
Bono Cupón Cero	4,764,398,139.57	4,764,398,139.57	0.00
Inversiones Compañía Azucarera de Honduras	88,200.00	88,200.00	0.00
Inversiones en la Empresa Hondureña de Infraestructura y Servicios Aeroportuarios	0.00	150,000,000.00	-150,000,000.00
<b>Totales</b>	<b>4,764,486,339.57</b>	<b>4,914,486,339.57</b>	<b>-150,000,000.00</b>

La disminución se debe a la devolución de los fondos de la Empresa Hondureña de Infraestructura y Servicios Aeroportuarios al Gobierno, otorgados para dar inicio a las operaciones de la empresa.

#### NOTA 14

##### 1212 Patrimonio Neto de Instituciones Descentralizadas y Empresas Públicas

El saldo refleja un valor de L. 100,554,350,822.57 que corresponde al Patrimonio de las Instituciones Descentralizadas y Empresas Públicas, el cual es incorporado como parte del activo en la Administración Central, en cumplimiento al artículo 100, numeral 2 de Ley Orgánica del Presupuesto, al aprobarse la modificación a la Ley Orgánica de Presupuesto esta cuenta debe de ser cancelada por no formar parte de los activos de la Administración ya que corresponde a otros entes contables.

Código	Descripción	31/12/2021	31/12/2020	Variación
12121	Patrimonio Neto de Instituciones Descentralizadas y Empresas Públicas	100,554,350,822.57	103,603,844,759.07	-3,049,493,936.50
<b>Totales</b>		<b>100,554,350,822.57</b>	<b>103,603,844,759.07</b>	<b>-3,049,493,936.50</b>

La variación de la cuenta se debe al registro del Patrimonio Neto de las Instituciones Descentralizadas y Empresas Públicas con base en los Estados Financieros al 31 de diciembre



2021, remitidos a la Contaduría General de la República de acuerdo con las Normas de Cierre del ejercicio vigente.

## **NOTA 15**

### **1214 Préstamos al Sector Privado de Largo Plazo**

El saldo refleja el monto total de los derechos de cobro en favor del ente, por los préstamos concedidos a Instituciones del Sector Privado, a través de Empresas Públicas liquidadas y sus recuperaciones según actas de liquidación ahora pertenecen a la Secretaría de Finanzas y otras Instituciones Privadas, con plazo de restitución posterior a los doce meses de su otorgamiento.

<b>Beneficiario</b>	<b>31/12/2021</b>	<b>31/12/2020</b>	<b>Variación</b>
María Adelina Mejía	10.00	10.00	0.00
Gerardo Fiallos	45,650.00	45,650.00	0.00
Granja Ávila	59,688.45	59,688.45	0.00
Industrias Novatec	207,200.00	207,200.00	0.00
Textiles de Honduras S.A.	64,937,106.57	64,937,106.57	0.00
Corporación Hábitat	2,026,666.67	2,026,666.67	0.00
Nohemy Sikaffy	147,860.00	147,860.00	0.00
Internacional Financiera	69,189,348.71	69,189,348.71	0.00
Sociedad de Ahorro y Crédito	4,623,562.11	4,623,562.11	0.00
Inversiones Financieras	7,973,080.64	7,973,080.64	0.00
Financiera de Cooperativas Agropecuarias	11,000,000.00	11,000,000.00	0.00
Financiera de Recursos Económicos	10,613,268.75	10,613,268.75	0.00
Soluciones Financieras S.A.	80,213,825.98	80,213,825.98	0.00
Banco Hondureño de Crédito y Servicio, S.A.	550,162,141.52	550,162,141.52	0.00
Banco Capital	334,664,128.54	334,664,128.54	0.00
Banco Corporativo	933,890,153.74	933,890,153.74	0.00
Fondo Ganadero De Honduras, S.A.	17,163,760.09	17,877,906.09	-714,146.00
<b>Totales</b>	<b>2,086,917,451.77</b>	<b>2,087,631,597.77</b>	<b>-714,146.00</b>

La variación se origina por recuperación de préstamo otorgado al Fondo Ganadero.

## NOTA 16

### 1215 Préstamos a Instituciones del Sector Público de Largo Plazo

El saldo refleja el monto de los derechos de cobro a favor de la Administración Central, por los Préstamos otorgados a las Instituciones Descentralizadas, Empresas Públicas y Gobiernos Locales, los que serán restituidos en un plazo posterior a los doce meses de su suscripción, y se aprobaron mediante Acuerdo Ejecutivo y Contrato o Convenio de Préstamo, el que establece las condiciones financieras a las que estarán sujetas las entidades. Es un Instrumento Financiero registrado a costo amortizado, con transacciones de partes relacionadas, a la fecha aún no se han recuperado y está integrado por las subcuentas:

Código	Descripción	31/12/2021	31/12/2020	Variación
12155	<b>Préstamos a Empresas Públicas Financieras de Largo Plazo</b>			
	Banco Hondureño para la Producción y la Vivienda	3,286,640,432.88	2,852,851,290.21	433,789,142.67
	Banco Nacional de Desarrollo Agrícola	566,852,999.90	566,852,999.90	0.00
<b>Sub Total</b>		<b>3,853,493,432.78</b>	<b>3,419,704,290.11</b>	<b>433,789,142.67</b>
12156	<b>Préstamos a Empresas Públicas no Financieras de Largo Plazo</b>			
	Empresa Nacional de Energía Eléctrica	35,079,003,313.65	35,211,836,719.20	-132,833,405.55
	Banco Central de Honduras	0.00	8,299,978.00	-8,299,978.00
<b>Sub Total</b>		<b>35,079,003,313.65</b>	<b>35,220,136,697.20</b>	<b>-141,133,383.55</b>
12158	<b>Préstamos a Gobiernos Locales de Largo Plazo</b>			
	Municipalidad de la Ceiba Atlántida	3,747,061.00	3,747,061.00	0.00
	Alcaldía M de Santa Rosa de Copan	6,087,413.30	6,087,413.30	0.00
	Municipalidad de San Pedro Sula	664,979,827.19	664,979,827.19	0.00
	Municipalidad de Choloma	13,750,317.26	13,750,317.26	0.00
	Municipalidad de Puerto Cortes	6,356,394.68	6,356,394.68	0.00
	Municipalidad de Villanueva	6,695,430.69	6,695,430.69	0.00
	Municipalidad de Choluteca	3,079,492.87	3,079,492.87	0.00
	Alcaldía Municipal del Distrito Central	336,105,017.49	336,105,017.49	0.00
	Alcaldía Municipal de Catcamas	1,544,998.72	1,544,998.72	0.00
	Alcaldías Varias	14,370,858.95	14,370,858.95	0.00
<b>Sub Total</b>		<b>1,056,716,812.15</b>	<b>1,056,716,812.15</b>	<b>0.00</b>
<b>Totales</b>		<b>39,989,213,558.58</b>	<b>39,696,557,799.46</b>	<b>292,655,759.12</b>

Las variaciones se deben a:

**Aumento:**

- Banco Hondureño de la Producción y Vivienda por el registro del préstamo otorgado, con los fondos del gobierno de Taiwán y el Banco Centroamericano de Integración Económica (BCIE).

**Disminuciones:**

- Empresa Nacional de Energía Eléctrica por el préstamo para el Fortalecimiento Macroeconómico y Fiscal de la República de Honduras, con los fondos del Bono Soberano, la disminución corresponde a la baja en la tasa de cambio del lempira frente al dólar, registrado mediante asientos manuales en base a la información proporcionada por la Dirección General de Crédito Público y al procedimiento elaborado en fecha 27 de diciembre del año 2019
- Banco Central de Honduras, corresponde al pago de servicios de calificación de riesgo de la emisión del bono soberano, los cuales son parte del préstamo otorgado a la Empresa Nacional de Energía Eléctrica (ENEE), en gestión 2021 se realizó la reclasificación correspondiente.

**NOTA 17**

**1221 Fondos de Conversión de Deuda**

El saldo refleja los pagos del Préstamo ICO-1103900-2 derivado del alivio de Programa de Conversión de Deuda de Honduras frente a España, aprobado por el Congreso Nacional en Decreto No 159-2009, trasladando los fondos al Banco Centroamericano de Integración Económica como Administrador para ser utilizados en la ejecución de proyectos.

Descripción	31/12/2021	31/12/2020	Variación
Deuda Pública	194,124,511.36	194,124,511.36	0.00
<b>Totales</b>	<b>194,124,511.36</b>	<b>194,124,511.36</b>	<b>0.00</b>

**NOTA 18**

**1231 Tierras y Terrenos**

El saldo refleja la existencia de tierras y terrenos propiedad del Estado de Honduras.

Código	Descripción	Activos al 31/12/2020	Inversión en Activos Nuevos	Baja o venta de Activos	Donaciones de Activos Recibidas	Reclasificaciones		Activos al 31/12/2021
						Debe	Haber	
12311	Tierras y Terrenos	2,315,156,301.30	32,802,005.24	0.00	476,062.55	0.00	1,182,881.00	<b>2,347,251,488.09</b>
<b>Totales</b>		<b>2,315,156,301.30</b>	<b>32,802,005.24</b>	<b>0.00</b>	<b>476,062.55</b>	<b>0.00</b>	<b>1,182,881.00</b>	<b>2,347,251,488.09</b>

La variación se debe a:

#### **Inversión en Activos Nuevos:**

- Terrenos de la Secretaría de Infraestructura y Servicios Públicos, por Reasentamiento en la ejecución de los proyectos del plan de los pueblos Indígenas carretera de Occidente, Proyecto de rehabilitación de la carretera de occidente Los Ranchos- El Florido, La Entrada- Santa Rosa de Copan ubicada en el departamento de Copán.
- Agencia Hondureña de Aeronáutica Civil, construcción de edificio de meteorología / torre de control provisional del aeropuerto internacional de Palmerola.
- Adquisición de terreno en la ciudad de La Paz, La Paz, para la Academia Nacional de policía (ANAPO), dependiente de la Secretaría de Seguridad.
- Construcción de cerca perimetral de las instalaciones del comando de apoyo al Manejo de Ecosistemas y Ambiente, dependiente de la Secretaría de Defensa.

#### **Donaciones:**

- Del Banco Centroamericano de Integración Económica (BCIE) para el proyecto rehabilitación de la carretera de Occidente lote 3 Los Ranchos - El Florido, a la Secretaría de Infraestructura y Servicios Públicos.

#### **Reclasificaciones:**

- Secretaría de Defensa, reclasificación de asientos por afectación errónea al momento de ejecutar el gasto entre Cuentas Contables de Propiedad, Planta y Equipo.

#### **NOTA 19**

##### **1232 Edificios**

El saldo refleja la existencia de Edificios no Viviendas propiedad del Estado de Honduras.

Código	Descripción	Activos al 31/12/2020	Inversión en Activos Nuevos	Baja o venta de Activos	Donaciones de Activos Recibidas	Reclasificaciones		Activos al 31/12/2021
						Debe	Haber	
12321	Edificios no Viviendas	1,163,105,120.12	14,259,266.35	0.00	0.00	0.00	0.00	1,177,364,386.47
<b>Totales</b>		<b>1,163,105,120.12</b>	<b>14,259,266.35</b>	<b>0.00</b>	<b>0.00</b>	<b>0.00</b>	<b>0.00</b>	<b>1,177,364,386.47</b>

La variación se debe a:

**Inversión en Activos Nuevos:**

- Adquisición de un bien inmueble para la Dirección Nacional de Vialidad y Transporte (DNVT), Tegucigalpa., y otro Inmueble ubicado en La Providencia, San Pedro Sula, Cortes, adquirido por la Secretaría de Seguridad.

**NOTA 20**

**1233 Viviendas para el Personal**

El saldo refleja la existencia de Viviendas para el personal, propiedad del Estado de Honduras, corresponde a casas prefabricadas para el personal asignado a la base naval de caratasca en la Mosquitia.

Código	Descripción	Activos al 31/12/2020	Inversión en Activos Nuevos	Baja o venta de Activos	Donaciones de Activos Recibidas	Reclasificaciones		Activos al 31/12/2021
						Debe	Haber	
12331	Viviendas para Personal	40,602,336.11	0.00	0.00	0.00	0.00	29,688,147.07	10,914,189.04
<b>Totales</b>		<b>40,602,336.11</b>	<b>0.00</b>	<b>0.00</b>	<b>0.00</b>	<b>0.00</b>	<b>29,688,147.07</b>	<b>10,914,189.04</b>

La variación se debe a:

**Reclasificaciones por:**

- Entrega de las casas a los beneficiarios finales, y registrando como ayuda social a personas por parte de la Secretaría de Desarrollo de Inclusión Social (SEDIS) en el proyecto viviendas saludables con fondos del fideicomiso Fondo de Solidaridad y Protección Social para la Reducción de la Pobreza.

## NOTA 21

### 1235 Instalaciones

El saldo representa el monto de las Instalaciones durables, adquiridas o incorporadas como estructura específica u otros Bienes adheridos al Terreno, para ser utilizados en las operaciones habituales de la Institución.

Código	Descripción	Activos al 31/12/2020	Inversión en Activos Nuevos	Baja o venta de Activos	Donaciones de Activos Recibidas	Reclasificaciones		Activos al 31/12/2021
						Debe	Haber	
12351	Instalaciones	439,237,200.55	946,605.85	0.00	0.00	4,709.25	0.00	440,188,515.65
<b>Totales</b>		<b>439,237,200.55</b>	<b>946,605.85</b>	<b>0.00</b>	<b>0.00</b>	<b>4,709.25</b>	<b>0.00</b>	<b>440,188,515.65</b>

La variación se debe a:

#### Inversión en Activos Nuevos:

- Secretaría de la Presidencia instalaciones en los hospitales Gabriela Alvarado en Danlí, y Santa Teresa en Comayagua.

#### Reclasificaciones por:

- Se reclasifico de la cuenta Equipo de Comunicación incorrectamente a la cuenta contable 12351 Instalaciones, de forma incorrecta ya que se trata del costo de la instalación de cámaras de seguridad realizado por la Secretaría de Transparencia.

## NOTA 22

### 1238 Viviendas Populares

Viviendas económicas destinadas a programas de viviendas populares para ser transferidas a población en riesgo social.

Código	Descripción	Activos al 31/12/2020	Inversión en Activos Nuevos	Baja o venta de Activos	Donaciones de Activos Recibidas	Reclasificaciones		Activos al 31/12/2021
						Debe	Haber	
12381	Viviendas Populares	0.00	23,733,289.12	0.00	0.00	0.00	0.00	23,733,289.12
<b>Totales</b>		<b>0.00</b>	<b>23,733,289.12</b>	<b>0.00</b>	<b>0.00</b>	<b>0.00</b>	<b>0.00</b>	<b>23,733,289.12</b>

La variación se debe a:

**Inversión en Activos Nuevos:**

- Secretaría de Desarrollo e Inclusión Social, registró la construcción de casas para el Proyecto de Viviendas Saludables con fondos del fideicomiso Fondo de Solidaridad y Protección Social para la Reducción de la Pobreza.

**NOTA 23**

**1241 Equipo de Oficina**

El saldo refleja el valor del equipo de oficina.

Código	Descripción	Activos 31/12/2020	Inversión en Activos Nuevos	Baja o venta de Activos	Donaciones de Activos Recibidas	Reclasificaciones		Activos 31/12/2021
						Debe	Haber	
12411	Equipos de Oficina	1,835,372,627.10	70,663,246.58	5,022,404.50	2,802,799.54	31,015,768.33	21,071,422.13	1,913,760,614.92
<b>Totales</b>		<b>1,835,372,627.10</b>	<b>70,663,246.58</b>	<b>5,022,404.50</b>	<b>2,802,799.54</b>	<b>31,015,768.33</b>	<b>21,071,422.13</b>	<b>1,913,760,614.92</b>

Las variaciones corresponden a:

**Inversión en activos nuevos**

- Secretaría de Finanzas, compra de aire acondicionado para la Unidad Ejecutora de Proyectos, Coordinación de Servicios Generales, Tesorería General de la Republica, relojes para recibir correspondencias solicitadas por la Dirección de Franquicias Aduaneras, protectoras rectangulares de voltaje para la Dirección de comunicación institucional, maquinas encuadernadoras de espiral solicitado por la Unidad de Auditoria Interna.
- Dirección Nacional del Programa Ciudad Mujer, compra de escritorios sillas, para uso del programa Ciudad Mujer,
- Secretaría de la Presidencia, compra de estantería para la Unidad de Bienes Nacionales
- Consejo Nacional Electoral, compra de relojes biométricos
- Administración Aduanera de Honduras, compra de 30 sillas de trabajo, relojes biométricos.
- Dirección General de Cinematografía, compra de sistema telefónico, lectores biométricos y gabinetes organizadores.
- Comisión Permanente de Contingencias, compra de equipo para atención de centros de Triage.

- Empresa Nacional de Artes Gráficas, compras de condensadores y evaporadores de piso.
- Instituto Nacional de Migración, compras de equipo para oficina
- Agencia de Regulación Sanitaria, compra de mobiliario solicitado por la Unidad de Bienes.
- Secretaría de Seguridad, adquisición de mobiliario, fondos de Contrato BID4518 84-2021, para las jefaturas de Santa Bárbara, Tela, Atlántida, Olanchito, Yoro.
- Secretaría de Defensa, compra de equipo de oficina para el programa de actividades centrales, y Sub programa de la Fuerza Naval de Honduras

### **Baja o venta de activos**

Registraron descargos definitivos de bienes por deterioro, las instituciones siguientes:

- Comisión Administradora Zona Libre Turística Islas de la Bahía,
- Dirección de la Marina Mercante
- Secretaría de Trabajo y Seguridad Social
- Secretaría de Coordinación General del Gobierno
- Secretaría de Desarrollo Económico
- Instituto de Acceso a la Información Pública
- Servicio de Administración de Rentas
- Ente Regulador de Servicios de Agua Potable y Saneamiento

### **Donaciones recibidas**

- Instituto Nacional de Conservación y Desarrollo Forestal, compra de equipo para el proyecto Manejo Integrado del Rio Plátano.
- Secretaría de Recursos Naturales y Ambiente (MI AMBIENTE+) donación de equipo de parte de USAID.
- Secretaría de Derechos Humanos donación del Alto Comisionado de las Naciones Unidas Para los Refugiados (ACNUR)
- Agencia Hondureña de Aeronáutica Civil, donación de archivos, sillas, escritorios, relojes y armarios de parte de Corporación Centroamericana de Servicios de Navegación Aérea (COCESNA)

### **Reclasificaciones**

- Por afectación errónea al momento de ejecutar el gasto entre cuentas contables de Propiedad Planta y Equipo por parte de las instituciones que a continuación detallo:
- Comisión Nacional de Telecomunicaciones
- Secretaría de Agricultura y Ganadería



- Comisión Administradora Zona Libre Turística Islas de la Bahía
- Servicio Nacional de Emprendimiento y de Pequeños Negocios
- Secretaría de Transparencia
- Centro Nacional de Educación para el Trabajo
- Agencia de Regulación Sanitaria
- Secretaría de Relaciones Exteriores y Cooperación Internacional
- Agencia Hondureña de Aeronáutica Civil

#### NOTA 24

##### 1242 Equipos Médicos y Sanitarios

El saldo refleja el valor del equipo médico y sanitario.

Código	Descripción	Activos al 31/12/2020	Inversión en Activos Nuevos	Baja o venta de Activos	Donaciones de Activos Recibidas	Reclasificaciones		Activos al 31/12/2021
						Debe	Haber	
12421	Equipos Médicos y Sanitarios	4,179,091,270.63	202,609,055.90	11,437,119.82	0.00	45,929,576.88	31,971,806.56	4,384,220,977.03
<b>Totales</b>		<b>4,179,091,270.63</b>	<b>202,609,055.90</b>	<b>11,437,119.82</b>	<b>0.00</b>	<b>45,929,576.88</b>	<b>31,971,806.56</b>	<b>4,384,220,977.03</b>

La variación se debe a:

##### Inversión en Activos nuevos:

- Secretaría de Finanzas, Secretaría de Trabajo y la Comisión Reguladora de Energía Eléctrica, Agencia de Regulación Sanitaria, Administración Aduanera de Honduras Centro Nacional de Educación para el Trabajo compra de oxímetros finger tip pulse, generador de ozono y termómetros digital infra rojo.
- Inversión Estratégica de Honduras (INVEST-HONDURAS), adquisición de equipo para proyecto de respuesta a emergencia COVID-19, micropipetas. Adquisición de Equipo Médico, camillas para brindar atención en el Módulo de Salud Sexual y Reproductiva para el Centro Ciudad Mujer en San Pedro Sula y La Ceiba.
- Instituto Hondureño de Geología y Minas, camillas para atención medica de pacientes, termómetros digitales infrarrojos, esfigmomanómetro manual con brazalete para adulto, estetoscopio, oxímetro de pulso portátil.
- Cuerpo de Bomberos de Honduras, adquisición de equipo médico y sanitario.

- Instituto Nacional Penitenciario, adquisición de equipos medico hospitalarios, equipo médico para atender la emergencia del COVID-19 en los diferentes centros penitenciarios.
- Secretaría de Salud, adquisición de equipo odontológico, electrocardiógrafo de tres canales y desfibrilador con función de marcapasos, equipo médico sanitario hospitalario e instrumental, cajas de seguridad y equipo de cadena de frio, monitores de signos vitales para uso en la sala COVID19, adquisición de equipo médico hospitalario para ser utilizado en la región sanitaria No. 12, adquisición de equipo de laboratorio médico para ser utilizado en la región sanitaria de Choluteca.
- Secretaría de Seguridad, adquisición de equipo de laboratorio para la Dirección de Sanidad de la policía nacional, y tanques de oxígeno asignados a la clínica policial de la ANAPO y a la Unidad de Sanidad policial.
- Secretaría de Defensa, adquisición de equipo médico para el Hospital Militar.
- Comisión Permanente de Contingencias, adquisición de camas hospitalarias para el fortalecimiento de los centros de triaje en atención a la emergencia COVID-19, y adquisición de humidificadores reutilizables, manómetros para tanques de oxígeno, flujómetros, manómetros para cilindro portátil, y con válvula para tanque de oxígeno, monitores de signos vitales, cabina biológica para el laboratorio de biología molecular en la región de Cortes, en atención a emergencia sanitaria COVID19.

**Baja o Venta de Activos:**

- La Secretaría de Gobernación, donó como material didáctico al Instituto Técnico Luz del Valle, Macuelizo, Santa Bárbara, mediante Resolución No. DNBE-DE-128-2020, de fecha 04 de diciembre del 2020. emitida por la Dirección Nacional de Bienes del Estado.
- Secretaría de Salud según Resolución No. DNBE-DE-002/2021 de fecha 20/07/2021, emitida por la Dirección Nacional de Bienes del Estado.

**Reclasificaciones por:**

- Afectación errónea al momento de ejecutar el Gasto entre Cuentas Contables de Propiedad Planta y Equipo.

- Incorporaciones en el Subsistema de Administración de Bienes Nacionales, de gestiones anteriores, no registrados en el Módulo Contable oportunamente.

## NOTA 25

### 1243 Equipos Educativos y Recreativos

El saldo refleja el valor del equipo de equipos educativos y recreativos.

Código	Descripción	Activos 31/12/2020	Inversión en Activos Nuevos	Baja o venta de Activos	Donaciones de Activos Recibidas	Reclasificaciones		Activos 31/12/2021
						Debe	Haber	
12431	Equipos Educativos y Recreativos	1,681,781,322.63	14,355,379.76	126,876.02	624,819.96	630,617.70	454,359.07	1,696,810,904.96
<b>Totales</b>		<b>1,681,781,322.63</b>	<b>14,355,379.76</b>	<b>126,876.02</b>	<b>624,819.96</b>	<b>630,617.70</b>	<b>454,359.07</b>	<b>1,696,810,904.96</b>

Las variaciones corresponden a:

#### Inversión en Activos Nuevos

- Instituto Nacional Penitenciario compra de equipo educativo
- Secretaría de Educación compra de mobiliario escolar y estantes para espacio de aprendizaje a los centros educativos.
- Agencia de Regulación Sanitaria compra de 4 pizarras solicitado por la Unidad Local de Bienes.

#### Baja o Venta de Activos

Registraron descargos definitivos de bienes por deterioro, las instituciones siguientes:

- Secretaría de Trabajo y Seguridad Social
- Instituto de la Propiedad
- Secretaría de Coordinación General del Gobierno
- Comisión Administradora Zona Libre Turística Islas de la Bahía

#### Donaciones

- Agencia Hondureña de Aeronáutica Civil, donación recibida de parte de Corporación Centroamericana de Servicios de Navegación Aérea (COCESNA)
- Dirección Nacional del Programa Ciudad Mujer, compra de bienes con fondos donados de FINA

- Secretaría de Seguridad, compra de equipo para áreas de juegos infantiles en centros educativos el cual será financiado con fondos de la donación del Gobierno de China Taiwán.

### Reclasificaciones

Por afectación errónea al momento de ejecutar el gasto entre cuentas contables de Propiedad Planta y Equipo:

- Centro Nacional de Educación para el Trabajo
- Agencia de Regulación Sanitaria
- Secretaría de Relaciones Exteriores y Cooperación Internacional

### NOTA 26

#### 1244 Equipos de Transporte

El saldo refleja el valor del Equipo de Transporte.

Código	Descripción	Activos al 31/12/2020	Inversión en Activos Nuevos	Baja o venta de Activos	Donaciones de Activos Recibidas	Reclasificaciones		Activos al 31/12/2021
						Debe	Haber	
12441	Equipos de Transporte	6,529,349,772.15	353,491,443.22	12,081,024.55	2,418,663.98	70,111,575.05	30,737,007.70	6,912,553,422.15
<b>Totales</b>		<b>6,529,349,772.15</b>	<b>353,491,443.22</b>	<b>12,081,024.55</b>	<b>2,418,663.98</b>	<b>70,111,575.05</b>	<b>30,737,007.70</b>	<b>6,912,553,422.15</b>

Las variaciones se deben a:

#### Inversión en Activos Nuevos:

- Secretaría de Infraestructura y Servicios Públicos
- Instituto Hondureño de Transporte Terrestre
- Instituto Nacional de Conservación y Desarrollo Forestal
- Secretaría de la Presidencia adquisición de 2 ambulancias para la ejecución del proyecto "Equipamiento de áreas críticas del Hospital Básico Gabriela Alvarado, ubicado en la Ciudad de Danlí y el Hospital General Santa Teresa, ubicado en la Ciudad de Comayagua".
- Inversión Estratégica de Honduras (INVEST-HONDURAS), adquisición de contenedores para puestos de control fijo de SENASA y vehículos para la Secretaría de Agricultura y Ganadería para el Proyecto COMRURAL, Proyecto Integral de Desarrollo Rural y Productividad (PIDRP), y Proyecto de Seguridad Alimentaria en el Corredor Seco (ACS-PROSASUR).
- Agencia Estratégica de Proyectos Productivos, Ambientales y Sociales de Honduras

- Comisión Permanente de Contingencias.
- Secretaría de Salud, compra de motores para lanchas, vehículos, motocicleta y ambulancias.
- Secretaría de Defensa.
- Secretaría de Seguridad, compra de vehículos que serán asignados al Centro Ciudad Mujer y a la Dirección Nacional de Servicios Policiales y Comunitarios.
- Empresa Nacional de Artes Gráficas.
- Tribunal de Justicia Electoral adquisición de vehículos, para hacer frente al proceso de Elecciones Generales 2021.
- Agencia de Regulación Sanitaria.
- Procuraduría General de la República

**Baja o Venta de Activos:**

- Secretaría de Coordinación de Gobierno, según Resolución No. DNBE-DE-044/2021, emitida por la Dirección Nacional de Bienes del Estado.
- Dirección Nacional de Bienes del Estado, según Resolución No. DNBE-DE-449-2021, emitida por la Dirección Nacional de Bienes del Estado.
- Dirección de Ciencia y Tecnología Agropecuaria según Resoluciones No. DNBE-DE-043-2021, DNBE-DE-262-2021, emitida por la Dirección Nacional de Bienes del Estado.
- Secretaría de Recursos Naturales y Ambiente (MI AMBIENTE+), según Resolución No. DNBE-DE-138-2021, emitida por la Dirección Nacional de Bienes del Estado.
- Fondo Hondureño de Inversión Social, según Resoluciones No. DNBE-019-2020, DNBE-100-2020, emitida por la Dirección Nacional de Bienes del Estado.
- Dirección de Asuntos Disciplinarios Policiales, según Resoluciones No. DNBE-274-2016, DNBE-289-2017, emitida por la Dirección Nacional de Bienes del Estado.

**Donaciones recibidas:**

- De ACNUR World Visión para los Niños a la Dirección de Niñez, Adolescencia y Familia.
- Del Programa de las Naciones Unidas para el Desarrollo PNUD para la Secretaría de Recursos Naturales y Ambiente (MI AMBIENTE+)

**Reclasificaciones por:**

- Afectación errónea al momento de ejecutar el Gasto entre Cuentas Contables de Propiedad Planta y Equipo.

- Incorporaciones en el Subsistema de Administración de Bienes Nacionales, de gestiones anteriores, no registrados en el Módulo Contable oportunamente.

## NOTA 27

### 1245 Equipo de Producción

El Saldo refleja el valor del Equipo de: Equipos de Producción.

Código	Descripción	Activos 31/12/2020	Inversión en Activos Nuevos	Baja o venta de Activos	Donaciones de Activos Recibidas	Reclasificaciones		Activos 31/12/2021
						Debe	Haber	
12451	Equipos de Producción	2,328,952,756.43	65,898,011.75	5,196,699.99	269,351.08	15,383,360.05	419,214,866.22	1,986,091,913.10
<b>Totales</b>		<b>2,328,952,756.43</b>	<b>65,898,011.75</b>	<b>5,196,699.99</b>	<b>269,351.08</b>	<b>15,383,360.05</b>	<b>419,214,866.22</b>	<b>1,986,091,913.10</b>

Las variaciones se deben a:

#### Inversión en activos nuevos

- Instituto Hondureño de Transporte Terrestre, compra de bomba de agua e interruptor de presión
- Secretaría de Agricultura y Ganadería, compra de bomba de riego de combustión para aguas turbias misma que será utilizada en la oficina de Comayagua –PRONAGRI
- Secretaría de Recursos Naturales y Ambiente (MI AMBIENTE+) compra de bomba para cisterna, compra de UPS de 6 A 10 KVA con entrada 220V-AC y salida de 120 a 220v-AC
- Instituto Nacional de Conservación y Desarrollo Forestal compras para el proyecto Manejo Integrado del Rio Plátano

#### Baja o Venta de Activos

Registraron descargos definitivos de bienes por deterioro, las instituciones siguientes:

- Dirección de la Marina Mercante
- Secretaría de Trabajo y Seguridad Social
- Secretaría de Recursos Naturales y Ambiente (MI AMBIENTE+)
- Instituto Hondureño de Geología y Minas
- Servicio de Administración de Rentas
- Dirección de Asuntos Disciplinarios Policiales

#### Donaciones recibidas

- Secretaría de Recursos Naturales y Ambiente (MI AMBIENTE+), donación de equipo de la Agencia de Cooperación Internacional de Japón (JICA) y USAID

- Dirección Nacional del Programa Ciudad Mujer donación de fondos FIDA para compra de equipo
- Agencia Hondureña de Aeronáutica Civil, donación recibida de parte de Corporación Centroamericana de Servicios de Navegación Aérea (COCESNA)

### Reclasificaciones

Por afectación errónea al momento de ejecutar el gasto entre cuentas contables de Propiedad Planta y Equipo:

- Comisión Administradora Zona Libre Turística Islas de la Bahía
- Secretaría de Agricultura y Ganadería
- Secretaría de Recursos Naturales y Ambiente (MI AMBIENTE+)
- Programa Nacional de Prevención Rehabilitación y Reinserción Social
- Secretaría de Agricultura y Ganadería

### NOTA 28

#### 1246 Equipos de Comunicación

El Saldo refleja el valor del equipo de equipos de comunicación.

Código	Descripción	Activos 31/12/2020	Inversión en Activos Nuevos	Baja o venta de Activos	Donaciones de Activos Recibidas	Reclasificaciones		Activos 31/12/2021
						Debe	Haber	
12461	Equipos de Comunicaciones	2,030,197,101.42	56,059,968.32	1,437,611.11	570,273.22	10,923,645.09	7,630,495.00	2,088,682,881.94
<b>Totales</b>		<b>2,030,197,101.42</b>	<b>56,059,968.32</b>	<b>1,437,611.11</b>	<b>570,273.22</b>	<b>10,923,645.09</b>	<b>7,630,495.00</b>	<b>2,088,682,881.94</b>

Las variaciones se deben a:

#### Inversión en Activos Nuevos

- Secretaría de Finanzas, compra de televisores bocinas, micrófonos, cámaras profesionales, solicitadas por la Unidad Ejecutora de Proyectos y la Dirección de Comunicación.
- Secretaría de Infraestructura y Servicios Públicos, compra de equipo de señalamiento para el departamento de Caminos por Mano de Obra.
- Instituto Hondureño de Transporte Terrestre, compra de central telefónica a nivel nacional, y 5 cerraduras biométricas.
- Comisión Reguladora de Energía Eléctrica, compra de grabador disco duro para video grabadora, 12 cámaras tipo bala.

- Instituto Nacional de Conservación y Desarrollo Forestal, compra de equipo de señalamiento para Proyecto Fortalecimiento al Sistema Nacional de las Áreas Protegidas(LIFEWEB)
- Consejo Nacional Electoral, compras para el Proyecto de Inclusión Electoral, cámara de vigilancia, sistemas de audio, y cámaras para proyecto de comunicación.
- Dirección General de Cinematografía, compra de un video portero HIK VISION
- Comisión Permanente de Contingencias, compra de equipo audiovisual para salones de reuniones
- Instituto Nacional Penitenciario, compra de bienes solicitados por la Dirección y Coordinación de Centros Penitenciarios.
- Secretaría de Educación, compra de 95 teléfonos IP de la Unidad de USINIEH
- Agencia de Regulación Sanitaria, compra de dos cámaras fotográficas y un DRONE solicitado por el Comisionado presidente.
- Secretaría de Seguridad, compras de radios de comunicación, cámaras mediante fondos COSUDE/ contrato BID4518 80-2021-B
- Secretaría de Defensa, COMPRA DE equipo para la Universidad de Defensa de Honduras y diferentes direcciones del Estado Mayor Conjunto

### **Baja o Venta de Activos**

Registraron descargos definitivos de bienes por deterioro, las instituciones siguientes:

- Dirección de la Marina Mercante
- Secretaría de Trabajo y Seguridad Social
- Secretaría de Coordinación General del Gobierno
- Secretaría de Recursos Naturales y Ambiente (MI AMBIENTE+)
- Secretaría de Desarrollo Económico

### **Donaciones recibidas**

- Secretaría de Recursos Naturales y Ambiente (MI AMBIENTE+) donación de equipo de la Agencia de Cooperación Internacional de Japón (JICA) y USAID
- Secretaría de Derechos Humanos, compra de celulares financiada con fondos provenientes de la Agencia del Alto Comisionado de las Naciones Unidas.

### **Reclasificaciones**

Por afectación errónea al momento de ejecutar el gasto entre cuentas contables de Propiedad Planta y Equipo:

- Comisión Administradora Zona Libre Turística Islas de la Bahía
- Administración Aduanera de Honduras



- Secretaría de Transparencia
- Centro Nacional de Educación para el Trabajo
- Agencia de Regulación Sanitaria
- Secretaría de Defensa
- Agencia Hondureña de Aeronáutica Civil

## NOTA 29

### 1247 Equipos de Informática

El Saldo refleja el valor del equipo de informática.

Código	Descripción	Activos 31/12/2020	Inversión en Activos Nuevos	Baja o venta de Activos	Donaciones de Activos Recibidas	Reclasificaciones		Activos 31/12/2021
						Debe	Haber	
12471	Equipos de Informática	3,934,810,031.47	944,072,687.28	14,852,447.40	2,834,661.63	2,460,879,159.92	2,477,735,165.82	4,850,008,927.08
<b>Totales</b>		<b>3,934,810,031.47</b>	<b>944,072,687.28</b>	<b>14,852,447.40</b>	<b>2,834,661.63</b>	<b>2,460,879,159.92</b>	<b>2,477,735,165.82</b>	<b>4,850,008,927.08</b>

Las variaciones se deben a:

#### Inversión en Activos Nuevos:

- La Secretaría de Finanzas, por compra de Software para el fortalecimiento del sistema, adquisición de escáner, computadoras, Tablet. Adicionalmente se realizó pago total de Contrato N°-024-2021 para la "Adquisición de equipo informático para la construcción del Proyecto de Modernización Integral de la Gestión de las Finanzas Públicas para el año 2021".
- La Comisión Nacional de Telecomunicaciones (CONATEL) Adquirió de 125 Computadoras de Escritorio Dell Optiplex Ejecutivas y 4 Escáner De 30 Ppmcanon.
- La Dirección Nacional de Bienes del Estado pago por Suministro de Siete (7) Lapton Dell Lalilude 5520 para uso en Varios Departamentos de la DNBE.
- La Secretaría de Infraestructura y Servicios Públicos (INSEP) Adquirió de Equipo de Computación Solicitada por la Dirección de Infotecnología.
- La Dirección de la Marina Mercante 11: Computadoras y 3 Impresoras Epson L3210 Color Multifuncional Flujo Continuo, Orden de Compra N° 018524.

- La Secretaría de Trabajo y Seguridad Social Suministro de Siete Computadoras Lapto Dell La-T5520, Solicito Gerencia Administrativa Memorando Ga-Stss-219-2021.
- El Instituto Hondureño de Transporte Terrestre, realizó compra de laptops, monitores, impresoras y otros, comprados con fondos del proyecto FINA-2.
- La Secretaría de Agricultura y Ganadería, adquirió la Compra de 15 Hub-Usb, 3 Escanner, 12 Soporte Entrelado para Laptop de 15", 5 Kit para la Fotocopiadora Canon C3730.
- La Dirección de Ciencia y Tecnología Agropecuaria-Dicta, por Compra de Discos Externos, Computadoras Laptop, Impresora Multifuncional, Según Orden de Compra 320-319-275-313-024.
- La Institución Servicio Nacional de Sanidad E Inocuidad Agroalimentaria, Adquirió 2 Escáner Epson Worfforce.
- La Secretaría de Recursos Naturales y Ambiente, realizó la compra de 3 laptop, discos duros, impresoras, escáner entre otros.
- La Comisión Reguladora de Energía Eléctrica realizó pagos por la adquisición de equipo informático especializado 1 servidor de Rack para Active Directory y Consola de Antivirus y 1 servidor de RACK para Aplicaciones, Desarrollo y Datos.
- La Secretaría de Turismo, realizó pagos por la adquisición de equipo informático Laptop, Tablet Lenovo, entre otros.
- El Registro Nacional de las personas, registró comprar de impresoras Epson multifuncional, disco duro SSD 2.5, Adaptadores para red inalámbrica, entre otros.
- La Institución Fondo Hondureño de Inversión Social, Adquisición de Tres 3 Discos Duros Externos Portátiles para uso del Proyecto Convivir y Fotocopiadoras para uso En la Uap,
- El Instituto de la Propiedad realizó compra de Equipo de Informática.

- Dirección Nacional de Parques y Recreación, registro compra de bienes Computadoras ejecutivas y Computadoras de escritorio, Escáner HP, Laptop entre otros.
- Dirección Nacional del Programa Ciudad Mujer, realiza el pago por concepto de suministro de 5 access point y 6 discos duros internos marca DELL
- El Programa Nac. De Prevención Rehabilitación y Reinserción Soc., registro de Computadora Mini Portátil, Impresoras, Cámaras entre otros.
- El Instituto Nacional de Conservación y Desarrollo Forestal, realizó compra de equipo (computadoras laptop, proyectores, datashow, etc.) en el marco del Proyecto “Fortalecimiento al Sistema Nacional de las Áreas Protegidas.
- La Secretaría de Coordinación General del Gobierno, Realizó Compra de Equipo de Computadora, Ups Marca Trip Lite, un Extensor de Wifi Athernet Entre Otros.
- La Secretaría de la Presidencia realizó pagos por compra de computadoras para la Dirección General de Servicio Civil y otras direcciones.
- La institución de Inversión Estratégica de Honduras (Invest-Honduras) compra computadoras, impresoras para el uso del personal de dicha institución.
- El Instituto de Acceso a la Información Pública, compra de 30 unidades de Ups de 800 VA.
- La Secretaría de Seguridad,. Adquisición de Equipo Informático para cuatro (4) Jefaturas de Policía (La Puerta, SPS; Las Vegas, Santa Bárbara; Tela, Atlántida; Olanchito, Yoro) y la Unidad de Tutoría y Mentoría de la PNH.
- La Agencia Hondureña de Aeronáutica Civil, adquirió Impresoras Multifuncional Laser para Abastecer los Diferentes Departamentos que están Ubicados en el Aeropuerto de Palmerola.
- La Secretaría de Transparencia realizó compras de computadoras, impresoras, Router y Tarjetas de Red USB Wifi para el uso del personal de dicha institución.

- La Comisión Permanente de Contingencias adquirió 1 Aspiradora o Sopladora para Computo.
- La Secretaría de Educación, Compra de 4 Data Chow, 6 Impresoras Multifuncionales Tablet Electrónicas para entrega a Centros Educativos y/o Apoyo a actividades que realiza la Secretaría de Educación.
- La Secretaría de Gobernación, Justicia y Descentralización pagó por la compra de 14 multifuncionales, 156 Computadoras Secretaría para uso de dicha Secretaría.
- La Administración Aduanera de Honduras realizó compra de Baterías Ups, para uso de la Institución aduanera del país.
- Empresa Nacional de Artes Gráficas, compra de computadoras para uso de la Institución.
- La Secretaría de Defensa, el elaboro Pago para el Equipo de Computación de la Fuerza Aérea Hondureña a Nivel Nacional.
- La Secretaría de Salud, canceló varias facturas, producto de la compra de Equipo de Computación para ser utilizado en diferentes Hospitales a nivel nacional.
- El Consejo Nacional Electoral realizó pagos de kits Handheld Viu 500 modelo 700, computadoras tipo Nuc Notebook 0 All In One e impresoras-escáner para la implementación de Sistemas para Transmisión de Resultados Electorales Preliminares (TREP) escrutinio y divulgación de resultados.

**Baja o Venta de Activos:**

- Descargo con base en Resoluciones emitidas por la Dirección Nacional de Bienes del Estado correspondiente a gestiones anteriores y registradas por las Instituciones de la Administración Central.
- La Institución Comis Administradora Zona Libre Turística Islas de la Bahía (Zolitur) Registro de Destrucción de Bienes de Equipo de Informática los cuales se Encontraban en mal estado y no Prestaban Ningun Servicio a la Institución ni a Ninguna otra Dependencia del Estado por Deterioro Inservible.

- La Secretaría de Trabajo y Seguridad Social, Descargo Definitivo del Inventario de Bienes, en Mal Estado los Cuales, en Vista que se Encuentran en Completo mal Estado no Prestan Ningún Servicio a la Institución, ni a Ninguna Otra Dependencia del estado, por el Deterioro en que se Encuentran (Inservibles).
- Secretaría de Recursos Naturales y Ambiente (mi Ambiente) descargo definitivo de varios bienes de uso según Resolución No. DNBE-DE-214-2021.
- El Instituto de Acceso a la Información Pública, Elabora Descargo Definitivo de Equipo de Informática.
- Instituto Hondureño de Geología y Minas, Elabora Descargo Definitivo de Varios Equipo Informática.
- EL Servicio de Administración de Rentas, Registro Descargos Definitivos Por Destrucción De Bienes En Mal Estado.
- La Dirección de Asuntos Disciplinarios Policiales, Realiza Descargo de Bienes Debido a que los Bienes se Encuentran en Mal Estado.

**Donaciones:**

- Servicio Nacional de Emprendimiento y de Pequeños Negocios, recibió donación de Equipo de Cómputo de Informática de La Secretaría de Desarrollo Económico.
- La Agencia de Regulación Sanitaria, recibió como donación equipo de cómputo y licencias de informática de Inversión Estratégica de Honduras.
- La Secretaría de Energía recibió en calidad de donación, Equipo de Informática de La Asociación Hondureña de Empresarios de Productos Derivados del Petróleo (AHDEP).
- La Institución Servicio Nacional de Sanidad E Inocuidad Agroalimentaria, Recibió en Calidad de Donación Equipo de Informática de la Secretaría de Integración Económica Centroamericana (SIECA)
- La Secretaría de Desarrollo Económico, transfirió Equipo de Informática a Servicio Nacional de Emprendimiento y de Pequeños Negocios.

**Reclasificaciones:**

- Afectación errónea al momento de ejecutar el gasto entre cuentas contables de propiedad planta y equipo.

- Afectación errónea al momento de ejecutar el gasto entre cuentas contables de Equipo de Comunicación.
- Reclasificación Y Ajuste Al Conciliar Saldo Contable Contra Reporte Del Sistema De Bienes, Reflejando Diferencia De Menos En Contabilidad En La Cuenta Contable 12461
- El Instituto de la Propiedad, elaboro Reclasificación de cuentas contable para la conciliación de Bines y Contabilidad de los módulos de SIAFI.
- Reclasificación de saldos contables, por cambios institucionales dentro y a nivel de auxiliar gerencia administrativa de la Administración Central.
- Afectación a las cuentas contables de propiedad, planta y equipo por incorporaciones en el Subsistema de Administración de Bienes Nacionales, de gestiones anteriores, y no registrados en el módulo contable, como parte del proceso de conciliación de los bienes entre los módulos de contabilidad y bienes nacionales del SIAFI

#### **NOTA 30**

##### **1248 Equipos de Seguridad**

El Saldo refleja el valor del equipo de seguridad.

Código	Descripción	Activos al 31/12/2020	Inversión en Activos Nuevos	Baja o venta de Activos	Donaciones de Activos Recibidas	Reclasificaciones		Activos al 31/12/2021
						Debe	Haber	
12481	Equipo de Seguridad	1,179,903,211.19	24,323.84	12,338.99	134,197.46	60,242.02	140,296.28	1,179,969,339.24
<b>Totales</b>		<b>1,179,903,211.19</b>	<b>24,323.84</b>	<b>12,338.99</b>	<b>134,197.46</b>	<b>60,242.02</b>	<b>140,296.28</b>	<b>1,179,969,339.24</b>

Las variaciones se deben a:

##### **Inversión en Activos Nuevos:**

- La Secretaría de Recursos Naturales y Ambiente, realizó la compra de 10 extintores medianos de 20 Lbs de polvo utilizados en esta Secretaría de Estado.

##### **Baja o Venta de Activos:**

- La Secretaría de Trabajo y Seguridad Social, Elaboro Descargo Definitivo de Equipo de Seguridad del Inventario de Bienes, por estar en mal Estado los Cuales Fueron Destruídos y Depositados en el Climaterio Municipal de la Lima, Cortes,

#### Donaciones:

- Registro por donación de equipos varios de la Institución No. 40 Secretaría de Gobernación, Justicia y Descentralización a la Institución No. 50 Secretaría de Educación (Instituto Técnico Luz del Valle, Macuelizo Santa Bárbara), según Resolución No. DNBE-DE-128-2020 de fecha 04 de diciembre del 2020, Acta de Donación No. 010-2020 de fecha 19 de noviembre del 2020, y Resolución No. DNBE-DE-125-2020 de fecha 04 de diciembre del 2020, Acta de Donación No. 009-2020 de fecha 19 de noviembre del 2020.
- Registro de donación de equipo de seguridad por parte de la Dirección Ejecutiva de Ingresos (DEI) al Servicio de Administración de Rentas (SAR), según acta de transferencia de la DEI No. 397/2021 de fecha 23 de marzo del 2021.

#### Reclasificación:

- Afectación errónea al momento de ejecutar el gasto entre cuentas contables de propiedad, planta y equipo.
- Reclasificación de saldos contables, por cambios institucionales y a nivel de auxiliar gerencia administrativa dentro de la Administración Central.

#### NOTA 31

##### 1249 Equipos de Uso Militar no Bélico

El saldo refleja el valor del equipo de uso militar no bélico.

Código	Descripción	Activos al 31/12/2020	Inversión en Activos Nuevos	Baja o venta de Activos	Donaciones de Activos Recibidas	Reclasificaciones		Activos al 31/12/2021
						Debe	Haber	
12491	Equipo de uso Militar no Bélico	1,793,277,161.08	101,708,124.00	0.00	33,910.44	140,145.00	162,524.00	1,894,996,816.52
<b>Totales</b>		<b>1,793,277,161.08</b>	<b>101,708,124.00</b>	<b>0.00</b>	<b>33,910.44</b>	<b>140,145.00</b>	<b>162,524.00</b>	<b>1,894,996,816.52</b>

Las variaciones se deben a:

**Inversión en Activos Nuevos:**

- La Secretaría de Defensa realizó pagos del Proyecto en el Marco del Convenio con el Estado de Israel de una OPV de construcción de un barco según el Decreto Legislativo 139-2016, así como equipamiento militar utilizado en las operaciones de la Fuerza Naval de Honduras.

**Reclasificación:**

- Afectación a las cuentas contables de Propiedad, Planta y Equipo por incorporaciones en el Subsistema de Administración de Bienes Nacionales, de gestiones anteriores, y no registrados en el Módulo Contable.
- Compras registradas contablemente afectando el objeto de gasto corriente, siendo lo correcto un objeto de gasto de inversión, y/o viceversa.

**Donaciones:**

- La Secretaría de Defensa realizó pagos Se realiza registro de donación de 2 cámaras digital, 1 Firmadora, 1 GPS, 1 Celular, 1 UPS, 1 caja de seguridad y 9 Binoculares, los cuales fueron recibidos como donación por parte la Agencia de Cooperación Internacional de Japón (JICA),

**NOTA 32**

**1251 Activos Biológicos**

El saldo refleja las existencias valorizadas de bosques mediante estudios técnicos y los montos correspondientes a especies animales destinadas al trabajo, investigaciones científicas y/o reproducción.

Código	Descripción	Activos al 31/12/2020	Inversión en Activos Nuevos	Baja o venta de Activos	Donaciones de Activos Recibidas	Reclasificaciones		Activos al 31/12/2021
						Debe	Haber	
12511	Activos Biológicos	1,800,000.00	80,000.00	0.00	0.00	0.00	0.00	1,880,000.00
<b>Totales</b>		<b>1,800,000.00</b>	<b>80,000.00</b>	<b>0.00</b>	<b>0.00</b>	<b>0.00</b>	<b>0.00</b>	<b>1,880,000.00</b>



La variación se debe a:

**Inversión en Activos Nuevos:**

- Adquisición de canes por apertura del escuadrón antibombas que estará funcionando en el Aeropuerto Internacional de Palmerola, Comayagua.

**NOTA 33**

**1261 Equipos de Hogar /Alojamiento**

El saldo refleja el valor de Muebles de Hogar, a cargo de las Instituciones.

Código	Descripción	Activos al 31/12/2020	Inversión en Activos Nuevos	Baja o venta de Activos	Donaciones de Activos Recibidas	Reclasificaciones		Activos al 31/12/2021
						Debe	Haber	
12611	Equipo de Hogar/ Alojamiento	1,017,334,041.64	223,398,200.40	1,562,455.53	1,324,973.95	9,367,089.61	5,741,528.81	1,244,120,321.26
<b>Totales</b>		<b>1,017,334,041.64</b>	<b>223,398,200.40</b>	<b>1,562,455.53</b>	<b>1,324,973.95</b>	<b>9,367,089.61</b>	<b>5,741,528.81</b>	<b>1,244,120,321.26</b>

Las variaciones se deben a:

**Inversión en Activos Nuevos:**

- Secretaría de Finanzas, compra de mini refrigeradoras solicitadas por la Gerencia Administrativa y Proyecto Integral de las Finanzas Públicas, y la Dirección General de Presupuesto.
- Dirección Nacional de Bienes del Estado, compra de percoladora, microondas Smart Inverter y dispensador de agua.
- Secretaría de Trabajo y Seguridad Social, compra de 70 estantes de metal.
- Secretaría de Agricultura y Ganadería, compra de microondas
- Secretaría de Agricultura y Ganadería, compra de refrigeradoras percoladoras, microondas.
- Registro Nacional de las Personas, compra de enfriador de agua refrigeradoras y microondas.

- Secretaría de Desarrollo e Inclusión Social compra de carpas y 100 sillas unipersonales para eventos del Despacho Ministerial parillas, estufas de gas.
- Instituto Hondureño de Geología y Minas, compra de dispensadores de agua refrigeradoras.
- Administración Aduanera de Honduras, compra de refrigeradoras y microondas.
- Secretaría de Seguridad, compra de muebles de oficina de la Dirección de Fronteras.

**Baja o Venta de Activos:**

- Dirección de la Marina Mercante, descargo definitivo de inventario de bienes en mal estado, según resoluciones emitidas por la Dirección Nacional de Bienes del Estado N°176, 172, 171,168,161.
- Secretaría de Trabajo y Seguridad Social, descargo definitivo de inventario de bienes en mal estado, según resoluciones emitidas por la Dirección Nacional de Bienes del Estado N°116, 18, 02.

**Donaciones Recibidas:**

- Dirección de Niñez, Adolescencia y Familia, donación recibida de la oficina del Alto Comisionado de las Naciones Unidas para los Refugiados de ACNUR y WORLD VISION
- Secretaría de Derechos Humanos, donación recibida de la oficina del Alto Comisionado de las Naciones Unidas para los Refugiados (ACNUR)

**Reclasificaciones:**

- Secretaría de Agricultura y Ganadería por afectación errónea al momento de ejecutar el gasto entre cuentas contables de Propiedad, Planta y Equipo.
- Programa Nacional de Prevención Rehabilitación y Reinserción Social por afectación errónea al momento de ejecutar el gasto entre cuentas contables de Propiedad, Planta y Equipo.
- Secretaría de Coordinación General del Gobierno por afectación errónea al momento de ejecutar el gasto entre cuentas contables de Propiedad, Planta y Equipo.

- Instituto Hondureño de Geología y Minas por afectación errónea al momento de ejecutar el gasto entre cuentas contables de Propiedad, Planta y Equipo.

#### **NOTA 34**

##### **1262 Libros, Revistas y Otros Coleccionables**

El Saldo refleja el valor de Libros y revistas y otros coleccionables cargo de las Instituciones.

Código	Descripción	Activos al 31/12/2020	Inversión en Activos Nuevos	Baja o venta de Activos	Donaciones de Activos Recibidas	Reclasificaciones		Activos al 31/12/2021
						Debe	Haber	
12621	Libros Revistas otros Coleccionables	34,214,938.28	2,297,525.46	0.00	0.00	0.00	599,561.46	35,912,902.28
<b>Totales</b>		<b>34,214,938.28</b>	<b>2,297,525.46</b>	<b>0.00</b>	<b>0.00</b>	<b>0.00</b>	<b>599,561.46</b>	<b>35,912,902.28</b>

Las variaciones se deben a:

##### **Inversión en activos nuevos:**

- Secretaría de Coordinación General de Gobierno, pago por la compra de 2 pinturas de colección artísticas alusivas al bicentenario de la independencia de honduras con sus respectivos marcos, sobre lienzo de acrílico de acuerdo a Memorándum SCGG-GA-339-2021
- Secretaría de Defensa, compra de equipo para fortalecimiento y generador eléctrico para la Universidad de Defensa de Honduras.
- Tribunal de Justicia Electoral, compra de muebles para enfrentar el proceso de elecciones internas amparados bajo el Artículo 219 del Decreto 171-2019

##### **Reclasificaciones:**

- Instituto de la Propiedad, Afectación errónea al momento de ejecutar el gasto entre cuentas contables de Propiedad Planta y Equipo.

#### **NOTA 35**

##### **1265 Herramientas Mayores**

El Saldo refleja el valor de las herramientas mayores a cargo de las Instituciones.

Código	Descripción	Activos al 31/12/2020	Inversión en Activos Nuevos	Baja o venta de Activos	Donaciones de Activos Recibidas	Reclasificaciones		Activos al 31/12/2021
						Debe	Haber	
12651	Herramientas Mayores	91,977,082.41	4,251,621.08	20,453.29	0.00	612,713.74	1,801,789.81	95,019,174.13
<b>Totales</b>		<b>91,977,082.41</b>	<b>4,251,621.08</b>	<b>20,453.29</b>	<b>0.00</b>	<b>612,713.74</b>	<b>1,801,789.81</b>	<b>95,019,174.13</b>

Las variaciones se deben a:

**Inversión en Activos Nuevos:**

- Comisión Reguladora de Energía Eléctrica
- Secretaría de Recursos Naturales y Ambiente (MI AMBIENTE+)
- Secretaría de Coordinación General del Gobierno
- Secretaría de Energía
- Servicio de Administración de Rentas
- Administración Aduanera de Honduras
- Cuerpo de Bomberos
- Empresa Nacional de Artes Gráficas
- Instituto Nacional Penitenciario
- Instituto Nacional de Migración
- Secretaría de Salud
- Agencia de Regulación Sanitaria
- Secretaría de Seguridad
- Secretaría de Relaciones Exteriores y Cooperación Internacional
- Secretaría de Defensa

**Baja o Venta de Activos:**

- Descargo definitivo de la Dirección de Ciencia y Tecnología Agropecuaria, según Resolución No. DNBE-DE-262/2021, emitida por la Dirección Nacional de Bienes del Estado.
- Descargo definitivo del Ente Regulador de Servicios de Agua Potable y Saneamiento, según Resolución No. DNBE-DE-279/2021, emitida por la Dirección Nacional de Bienes del Estado.

**Reclasificaciones por:**

- Afectación errónea al momento de ejecutar el Gasto entre Cuentas Contables de Propiedad Planta y Equipo.

- Incorporaciones en el Subsistema de Administración de Bienes Nacionales, de gestiones anteriores, no registrados en el Módulo Contable oportunamente.

### NOTA 36

#### 1266 Equipo para Laboratorio No Médico

El Saldo refleja el valor de Equipo para Laboratorio no Medico a cargo de las Instituciones.

Código	Descripción	Activos al 31/12/2020	Inversión en Activos Nuevos	Baja o venta de Activos	Donacione s de Activos Recibidas	Reclasificaciones		Activos al 31/12/2021
						Debe	Haber	
12661	Equipo para Laboratorio No Médico	3,065,545.23	2,859,638.00	0.00	47,535.90	0.00	373,907.36	5,598,811.77
<b>Totales</b>		<b>3,065,545.23</b>	<b>2,859,638.00</b>	<b>0.00</b>	<b>47,535.90</b>	<b>0.00</b>	<b>373,907.36</b>	<b>5,598,811.77</b>

Las variaciones se deben a:

#### Inversión en Activos Nuevos:

- Secretaría de Defensa, compra para uso en los laboratorios de mecatrónica de la Universidad de Defensa de Honduras, UDH.
- Instituto Hondureño de Geología y Minas adquisición de Cámara de enfriamiento para muestras para laboratorio.
- Instituto Nacional de Conservación y Desarrollo Forestal
- Secretaría de Recursos Naturales y Ambiente (MI AMBIENTE+)

#### Donaciones recibidas:

- De la Comisión Centroamericana de Desarrollo CCAD y de la Agencia de Cooperación Internacional de Japón JICA, para la Secretaría de Recursos Naturales y Ambiente (MI AMBIENTE+).

#### Reclasificaciones:

- Realizada por el Instituto Hondureño de Geología y Minas por una cámara de enfriamiento de productos farmacéuticos biológicos al catalogarse se registra en la cuenta de Equipo Médico y Sanitarios.
- La Secretaría de Agricultura y Ganadería reclasificó unas estaciones meteorológicas ya que en el módulo de bienes no se registran.

#### NOTA 37

##### 1271 Aeropuertos

El saldo refleja el valor de Aeropuertos que son los Bienes de Uso Público, como ser de Choluteca, Tela Atlántida, Trujillo Colon, Gracias A Dios (Brus Laguna, Cuanquira), Pista del Aguacate Catacamas, Base de la Fuerza Aérea de Honduras.

Código	Descripción	Activos al 31/12/2020	Inversión en Activos Nuevos	Capitalización de Activos	Donaciones de Activos Recibidas	Reclasificaciones		Activos al 31/12/2021
						Debe	Haber	
12711	Aeropuertos	33,911,336.88	0.00	0.00	0.00	0.00	0.00	33,911,336.88
<b>Totales</b>		<b>33,911,336.88</b>	<b>0.00</b>	<b>0.00</b>	<b>0.00</b>	<b>0.00</b>	<b>0.00</b>	<b>33,911,336.88</b>

#### NOTA 38

##### 1272 Obras Urbanísticas

El saldo refleja el valor de Obras Urbanísticas que son los bienes de uso público, como ser: Construcción y mejora de obras de carácter comunal destinados a urbanización y embellecimiento que contribuyan al ornato de la ciudad en parques, plazas y jardines, plantaciones de áreas verdes, construcción de monumentos y estatuas, construcción de campos de fútbol, pistas de atletismo, parques infantiles, museos, tribunas de teatro, zoológicos, restauración de edificios y obras coloniales.

Código	Descripción	Activos al 31/12/2020	Inversión en Activos Nuevos	Capitalización de Activos	Donaciones de Activos Recibidas	Reclasificaciones		Activos al 31/12/2021
						Debe	Haber	
12721	Obras Urbanísticas	1,706,848,440.25	0.00	0.00	0.00	0.00	0.00	1,706,848,440.25
<b>Totales</b>		<b>1,706,848,440.25</b>	<b>0.00</b>	<b>0.00</b>	<b>0.00</b>	<b>0.00</b>	<b>0.00</b>	<b>1,706,848,440.25</b>

#### NOTA 39

##### 1273 Obras Hidráulicas

El saldo refleja el valor de obras hidráulicas que son los bienes de uso público, como ser: Obras hidráulicas y sanitarias, construcción y mejora de obras destinadas a la utilización y desperdicio de agua, fines de riego o para alimentación de embalses incluyendo la toma de aguas subterráneas construcción de embalses; obras construidas en las zonas de riego, como canales, drenajes; saneamiento de tierras, obras de control de inundaciones, de drenajes y mejoramiento destinadas al saneamiento de tierras con fines de regadío, sanitarias o fines

múltiples, obras de canalización de ríos o quebradas, diques, espolones, alcantarillado, obras para drenar las aguas negras y pluviales, incluyendo su posible tratamiento, incluyendo las obras de depuración, reserva, bombeo y distribución; obras como lagunas para abrevaderos, pozos artesianos, lagunas para cría etc.

Código	Descripción	Activos al 31/12/2020	Inversión en Activos Nuevos	Capitalización de Activos	Donaciones de Activos Recibidas	Reclasificaciones		Activos al 31/12/2021
						Debe	Haber	
12731	Obras Hidráulicas	384,680,137.96	0.00	0.00	0.00	0.00	0.00	384,680,137.96
<b>Totales</b>		<b>384,680,137.96</b>	<b>0.00</b>	<b>0.00</b>	<b>0.00</b>	<b>0.00</b>	<b>0.00</b>	<b>384,680,137.96</b>

#### NOTA 40

##### 1274 Carreteras, Calles y Puentes

El saldo refleja el valor de carreteras calles y puentes que son los bienes de uso público.

Código	Descripción	Activos al 31/12/2020	Inversión en Activos Nuevos	Capitalización de Activos	Donaciones de Activos Recibidas	Reclasificaciones		Activos al 31/12/2021
						Debe	Haber	
12741	Carreteras, Calles y Puentes	13,634,837,075.05	0.00	654,410,504.77	0.00	0.00	0.00	14,289,247,579.82
<b>Totales</b>		<b>13,634,837,075.05</b>	<b>0.00</b>	<b>654,410,504.77</b>	<b>0.00</b>	<b>0.00</b>	<b>0.00</b>	<b>14,289,247,579.82</b>

Las variaciones se deben a:

##### Capitalización de Activos.

- Capitalización y Supervisión del Proyecto Construcción y Pavimentación de la Carretera Teupasenti - Las Crucitas, Localizado en el Departamento del el Paraíso.
- Capitalización y Supervisión del Proyecto "Contrato de Emergencia para la reparación con mezcla asfáltica y concreto hidráulico de la carretera Ubicada en el Municipio de Roatán, Depto. de Islas de la Bahía.
- Capitalización y Supervisión del Proyecto Construcción de Puente sobre el Rio Lean, localizado entre los Departamentos de Atlántida-Yoro.

- Capitalización y Supervisión del Proyecto Pavimentación Rehabilitación Pito Solo - Ceibita Norte, con una Longitud Aproximada de 107 Km, Localizado en el Departamento de Santa Bárbara
- Capitalización y Supervisión del Proyecto Construcción y Pavimentación con Concreto Hidráulico de Bulevar de Cuatro (4) Carriles en calle 8, Etapa I: Intersección Avenida la Republica - Intersección con Bulevar la Amistad, con una Longitud Aproximada de 1.90Km, localizado en la Ciudad de la Ceiba, Departamento de Atlántida.

#### NOTA 41

##### 1281 Construcciones de Bienes de Dominio Privado

El saldo refleja el valor de las Construcciones de Bienes de Dominio Privado que son los bienes de uso privado como ser: Construcción y mejora de edificios con destino a la vivienda; edificios para oficinas públicas, edificios y locales para escuelas, edificios y casas de habitación, construcción y mejora de obras orientadas a la generación transmisión y distribución de energía, distribución de telecomunicación alámbrica e inalámbrica, de aeropuertos y helipuertos.

Código	Descripción	Activos al 31/12/2020	Inversión en Activos Nuevos	Capitalización de Activos	Donaciones de Activos Recibidas	Reclasificaciones		Activos al 31/12/2021
						Debe	Haber	
12811	Construcciones de Bienes de Dominio Privado	31,005,889,706.62	2,097,807,394.70	19,869,327.24	0.00	13,624,864.54	4,626,564.88	33,092,826,073.74
12812	Supervisión de Construcciones y Mejoras de Bienes de Dominio Privado	161,677,634.56	0.00	0.00	0.00	990,000.00	790,000.00	161,877,634.56
<b>Totales</b>		<b>31,167,567,341.18</b>	<b>2,097,807,394.70</b>	<b>19,869,327.24</b>	<b>0.00</b>	<b>14,614,864.54</b>	<b>5,416,564.88</b>	<b>33,254,703,708.30</b>

Las variaciones se deben a:

##### Inversión en Activos Nuevos:

- Programa de Acceso a Servicios de Agua Potable y Saneamiento para el desarrollo de la población establecida en la ciudad de la Paz, departamento de la Paz.



- Proyecto de la construcción del edificio del Registro Municipal de San Pedro de Zacapa, Santa Bárbara.
- Construcción Jefatura Policial en el municipio de Olanchito, departamento de Yoro.
- Construcción de dormitorios de la Escuela de Investigación de la Dirección de Inteligencia Policial DIPOL.
- Supervisión de las obras de construcción de tres jefaturas municipales de Policía ubicadas en Yoro y Olanchito, Yoro y en Tela, Atlántida, Honduras, C. A.
- La construcción del Club de Tropa y la construcción del taller de mantenimiento industrial.
- Remodelación del Séptimo Piso del edificio anexo de la Secretaría de Estado en el Despacho de Finanzas.
- Avance de obras obligatorias iniciales de los trabajos de construcción del Aeropuerto Internacional de Palmerola.
- Instalación de secadoras de café en zonas cafetaleras de Honduras.
- Pago parcial en concepto de trabajos de mano de obra para remodelación segunda etapa en casa en comodato para la oficina regional.
- Construcción de Oficinas en el Edificio IP en Comayagua.
- Construcción Mercado Artesanal.

### **Capitalización de Activos**

- Capitalización del proyecto ampliación de los Centros Educativos:
  - 1) "Medardo Mejía", ubicado en el municipio de Candelaria, depto. de Lempira,
  - 2) "Renacimiento", ubicado en el municipio de Gracias, depto. de Lempira
  - 3) "Minerva" ubicado en el Municipio de la Campa depto. de Lempira
  - 4) "Luis Andrés Zúniga" ubicado en el Municipio de Belén, Depto. de Lempira,
  - 5) "Dionisio de Herrera" ubicado en el Municipio de San Marcos de la Sierra depto. de Intibucá,

- 6) "República de Honduras", ubicado en la Aldea la Montañita, Municipio de San Juan, depto. de Intibucá.

**Reclasificaciones:**

- Se reclasifico de la Cuenta Contable 12311 Tierra y Terrenos, en el objeto del gasto 41110 que se imputo erróneamente, siendo lo correcto el objeto 47110 con afectación en la cuenta contable 12811 Construcciones y Mejoras en Bienes de Dominio Privado, que corresponde a la ampliación de las oficinas del departamento de Operaciones y de Recursos del Edificio de Comando de Apoyo al Manejo de Ecosistemas y Ambiente ubicado en la aldea el Ocotal Francisco Morazán.

**NOTA 42**

**1282 Construcciones de Bienes de Dominio Público**

El saldo refleja el valor de las Construcciones de Bienes de Dominio Público como ser: Construcción y mejoras de carreteras, túneles y sus obras anexas; pavimentación de carreteras, mejoramiento de curvas, cambios de ruta y pendientes mal localizadas, ventilación y alumbrado de túneles, construcción y reconstrucción de puentes, y construcción de caminos vecinales incluye el cercado de las vías de comunicación.

Código	Descripción	Activos al 31/12/2020	Inversión en Activos Nuevos	Capitalización de Activos	Donaciones de Activos Recibidas	Reclasificaciones		Activos al 31/12/2021
						Debe	Haber	
12821	Construcciones de Bienes de Dominio Publico	67,723,982,816.97	6,899,819,993.76	551,082,528.52	0.00	0.00	0.00	74,072,720,282.21
12822	Supervisión de Construcciones y Mejoras de Bienes de Dominio Publico	3,449,796,455.19	0.00	60,165,557.76	0.00	0.00	0.00	3,389,630,897.43
<b>Totales</b>		<b>71,173,779,272.16</b>	<b>6,899,819,993.76</b>	<b>611,248,086.28</b>	<b>0.00</b>	<b>0.00</b>	<b>0.00</b>	<b>77,462,351,179.64</b>

Las variaciones se deben a:

**Inversión en Activos Nuevos:**

- Transferencia por Fideicomiso de Infraestructura Vial Provenientes de Fondos de "ACPV" Para Atender Obras de Infraestructura tales como Construcción, Rehabilitación,

Mejoramiento, Mantenimiento Rutinario y Mantenimiento Periódico de La Red Vial del País.

- Carretera Villa de San Antonio Goascorán, Sección I, Sub-Sección I-B, Lamani el Quebrachal.
- Rehabilitación del Corredor de Occidente: la Entrada- Copán Ruinas - el Florido y la Entrada - Santa Rosa de Copán"
- Ejecución del proyecto fortalecimiento de Infraestructura Comunitaria en el departamento de Francisco Morazán.
- Construcción y Pavimentación a Cuatro (4) Carriles de Bulevar Enrique Weddle localizado en el Municipio de Choluteca Depto de Choluteca.
- Construcción de la Estación de Bomberos Roberto Xatruch, en el Municipio de Guanaja, Islas de la Bahía
- Pavimentacion con Concreto Hidráulico de Calles del Barrio las Brisas, Municipio de San Juan, Departamento de Intibucá; Calle Barrio la Cruz, Municipio de Catacamas, Departamento de Olancho; de La Colonia mi Esperanza de la Ciudad de la Esperanza de Departamento de Intibucá; en Barrio Golgota Municipio de San José, Depto de Copan; en el Centro, Municipio de la Virtud, Departamento de Lempira.
- Construcción de Emergencia de los Proy, de los Siguietes Sectores 1.- Falla en Cementerio 2.- Quebrada Toledo 3.- Rio Cataguana 4.- los Chorritos 5.- Falla en el Sesteo 6.- Comunidad de Mojiman 7.- Quebrada Nueva Esperanza 8.- Sector Sur: Agua Zarca-el Porvenir 9.- Zona Este Trojas - la Corozza en el Municipio de Morazán Todos en el Depto de Yoro.

#### **Capitalización de Activos:**

- Capitalización y Supervisión del Proyecto Construcción y Pavimentación de la Carretera Teupasenti - Las Crucitas, Localizado en el Departamento del el Paraíso.
- Capitalización y Supervisión del Proyecto "Contrato de Emergencia para la reparación con mezcla asfáltica y concreto hidráulico de la carretera en el Municipio de Roatán, Depto. de Islas de la Bahía. Y Pavimentación del Tramo Carretero en el Depto. de Lempira.

- Capitalización y Supervisión del Proyecto Construcción de Puente Sobre el Rio Lean, localizada entre los Departamentos de Atlántida-Yoro.
- Capitalización del Proyecto "Suministro e Instalación de Grama Sintética en Campo de Futbol Iztoca, en la Ciudad de Choluteca, Departamento de Choluteca y techado, Remodelación del Parque Carias Ubicado en la Ciudad de Choluteca, Departamento de Choluteca.
- Capitalización y Supervisión del Proyecto Pavimentacion Rehabilitación Pito Solo - Ceibita Norte, con una Longitud Aproximada de 107 Km, Localizado en el Departamento de Santa Barbara
- Capitalización y Supervisión del Proyecto Construcción y Pavimentacion con Concreto Hidráulico de Bulevar de Cuatro (4) Carriles en calle 8, Etapa I: Intersección Avenida la Republica - Intersección con Bulevar la Amistad, con una Longitud Aproximada de 1.90 Km, Localizado en la Ciudad de la Ceiba, Departamento de Atlántida.

#### NOTA 43

##### 1291 Activos Intangibles

El Saldo refleja el monto total de la adquisición de derechos por el uso de activos de la propiedad industrial, comercial, intelectual, el conocimiento científico y tecnológico, diseños, licencias, concesiones y otros.

Código	Descripción	Activos al 31/12/2020	Inversión en Activos Nuevos	Baja o venta de Activos	Donaciones de Activos Recibidas	Reclasificaciones		Activos al 31/12/2021
						Debe	Haber	
12911	Activos Intangibles	2,549,007,099.00	514,485,939.91	161,109,675.45	101,551.25	679,988.83	886,749.45	2,902,278,154.09
<b>Totales</b>		<b>2,549,007,099.00</b>	<b>514,485,939.91</b>	<b>161,109,675.45</b>	<b>101,551.25</b>	<b>679,988.83</b>	<b>886,749.45</b>	<b>2,902,278,154.09</b>

Las Variaciones se deben a:

##### Inversión en Activos Nuevos:

- Dirección de la Marina Mercante, adquisición de software para equipo de simulación.
- Comisión Reguladora de Energía Eléctrica, adquisición de Licenciamiento de Software, almacenamiento de archivos en la nube, uso de los programas colaborativos de Office (Word, Excel, Power Point, Power Bi), así como la herramienta de comunicación Teams.

- Registro Nacional de las Personas, contrato para la evolución tecnológica del sistema central de identificación nacional, antivirus virtual.
- Procuraduría General de la República compra de licencias y software
- Secretaría de Desarrollo e Inclusión Social, Renovación de Licencias, Servicio y Plataforma de envío de mensajes de texto a los participantes del Programa Bono Vida Mejor, adquisición de renovación de garantías de equipos críticos.
- Secretaría de Desarrollo Económico, adquisición de licencias informáticas office 365 E3.
- Inversión Estratégica de Honduras (INVEST-HONDURAS) compra de Licencia Antivirus.
- Servicio de Administración de Rentas, adquisición y renovación de licencias y soportes informáticos, adquisición de implementación integral de las plataformas, Renovación del Soporte para Servidores SUN SPARC T5-2, renovación del servicio de soporte ORACLE.
- Consejo Nacional Electoral compra de licencias de informática.
- Secretaría de Coordinación General del Gobierno licencias office 365, licencias para el proyecto EUROSAN Occidente, renovaciones de licencias antivirus, renovación para dominio contrataciones abiertas en plataforma de ONCAE.
- Secretaría de Seguridad, licenciamiento informativo para el equipo de cómputo asignado a nivel nacional, licencias para laboratorio de Topografía Forense.

**Bajas:**

Activos intangibles ya vencidos, según Política Contable Específica de Activos Intangibles, en el numeral 1.9 “Vida útil de un activo intangible”.

- Comisión Administradora Zona Libre Turística Islas de la Bahía.
- Secretaría de Agricultura y Ganadería.
- Secretaría de Coordinación General del Gobierno.
- Comisión Nacional de Vivienda y Asentamientos Humanos CONVIVIENDA.
- Administración Aduanera de Honduras.
- Ente Regulador de Servicios de Agua Potable y Saneamiento.

- Secretaría de Trabajo y Seguridad Social.
- Instituto de Acceso a la Información Pública.
- Servicio de Administración de Rentas.

**Donaciones recibidas:**

- Fideicomiso Sistema Tecnológico y Logístico (SITEC), al Instituto de la Propiedad.
- De la Agencia Española de Cooperación Internacional para Escuela de Alta Gerencia Pública.

**Reclasificaciones:**

Afectación errónea al momento de ejecutar el Gasto entre Cuentas Contables de Propiedad Planta y Equipo

**NOTA 44**

**1311 Tierras y Terrenos en Concesión**

El saldo refleja el valor 12 manzanas de terrenos que el Gobierno ha otorgado en concesión ubicado en el Departamento de Comayagua para para la construcción del Aeropuerto Internacional de Palmerola, según Decreto Ejecutivo 016-2016 y Legislativo No. 71-2016.

Código	Descripción	Activos al 31/12/2020	Inversión en Activos Nuevos	Baja o Venta de Activos	Donaciones de Activos Recibidas	Reclasificaciones		Activos al 31/12/2021
						Debe	Haber	
13111	Tierras y Terrenos Concesionados	12,000.00	0.00	0.00	0.00	0.00	0.00	12,000.00
Totales		<b>12,000.00</b>	<b>0.00</b>	<b>0.00</b>	<b>0.00</b>	<b>0.00</b>	<b>0.00</b>	<b>12,000.00</b>

**NOTA 45**

**1351 Aeropuertos en Concesión**

El saldo refleja el valor de los Aeropuertos que el Gobierno ha otorgado en concesión.

Código	Descripción	Activos al 31/12/2020	Inversión en Activos Nuevos	Baja o Venta de Activos	Donaciones de Activos Recibidas	Reclasificaciones		Activos al 31/12/2021
						Debe	Haber	
13511	Aeropuertos en Concesión	1,512,999,743.61	0.00	0.00	0.00	0.00	0.00	1,512,999,743.61
<b>Totales</b>		<b>1,512,999,743.61</b>	<b>0.00</b>	<b>0.00</b>	<b>0.00</b>	<b>0.00</b>	<b>0.00</b>	<b>1,512,999,743.61</b>

Descripción del Activo en Concesión	Nombre del Proyecto	31/12/2021	31/12/2020	Variación
Aeropuertos de Toncontín de Tegucigalpa, Ramón Villeda Morales de San Pedro Sula, Golosón de la Ceiba y Roatán en Islas de la Bahía	Contrato de Concesión Interairport	1,512,999,743.61	1,512,999,743.61	0.00
<b>Totales</b>		<b>1,512,999,743.61</b>	<b>1,512,999,743.61</b>	<b>0.00</b>

La Inversión ejecutada por el Concesionario Interairports S.A., al 31 de diciembre de 2021, es de L. 1, 512, 999,743.61; mediante Decreto Legislativo N° 46-2000 del 30 de junio del año 2000, contrato de concesión que se otorgó por un plazo de veinte años (20) años, con vencimiento el 28 de septiembre 2020, se le concesionaron los Aeropuertos de:

- Toncontín de Tegucigalpa
- Ramón Villeda Morales de San Pedro Sula,
- Golosón de la Ceiba
- Roatán en Islas de la Bahía

Considerando que el 28 de septiembre 2020, concluyó el contrato de concesión que se otorgó a la Sociedad Mercantil Interairports S. A.; mediante Decreto Ejecutivo Numero PCM-075-2020 del 07 de Agosto 2020 se le faculta a la Secretaría de Estado en los Despachos de Infraestructura y Servicios Públicos (INSEP) en su condición de Concedente, a la Superintendencia de Alianza Público Privada (SAPP) en su condición de Ente Regulador y a la Agencia Hondureña de Aeronáutica Civil (AHAC), actuando como Ente Técnico Regulador para realizar el proceso de reversión contenido en el Contrato de Concesión de los cuatro aeropuertos internacionales del país y que fue aprobado mediante Decreto Legislativo N° 46-2000 del 30 de junio del año 2000,

de igual forma se les faculta para realizar el proceso de transición del Aeropuerto Toncontín (Tegucigalpa) a favor de la Concesionaria Palmerola Internacional Airports S.A de C. (PIA).

Mediante Decreto Ejecutivo Numero PCM-084-2020 del 29 de agosto 2020, se autorizó al Poder Ejecutivo para que instruyera a la Procuraduría General de la República para constituir legalmente una sociedad mercantil anónima, con exclusión de toda participación de capitales privados, que se girara bajo la denominación Empresa Hondureña de Infraestructura y Servicios Aeroportuarios S. A. (EHISA) con la gestión, administración y operación de los Aeropuertos Internacionales Golosón (La Ceiba), Juan Manuel Gálvez (Roatán) y Ramón Villeda Morales (San Pedro Sula), a fin de asegurar la continuidad en las operaciones de los mismos.

#### NOTA 46

##### 1354 Carreteras Calles y Puentes en Concesión

El saldo refleja el valor de las Carreteras Calles y Puentes que el Gobierno ha otorgado en concesión.

Código	Descripción	Activos al 31/12/2020	Inversión en Activos Nuevos	Baja o Venta de Activos	Donaciones de Activos Recibidas	Reclasificaciones		Activos al 31/12/2021
						Debe	Haber	
13541	Carreteras, Calles y Puentes en Concesión	5,194,114,345.00	118,960,658.14	0.00	0.00	0.00	0.00	5,313,075,003.14
<b>Totales</b>		<b>5,194,114,345.00</b>	<b>118,960,658.14</b>	<b>0.00</b>	<b>0.00</b>	<b>0.00</b>	<b>0.00</b>	<b>5,313,075,003.14</b>

Descripción del Activo en Concesión	Nombre del Proyecto	31/12/2021	31/12/2020	Variación
Carretera Goascorán- Villa de San Antonio y Tegucigalpa-San Pedro Sula- Cortes	Corredor Logístico	3,204,401,612.61	3,198,155,504.79	6,246,107.82
Carretera El Progreso-Tela, San Pedro Sula -El Progreso y La Barca-El Progreso	Corredor Turístico	1,042,384,057.18	1,042,384,057.18	0.00
Red Vial de San Pedro Sula	Siglo XXI	1,066,289,333.35	953,574,783.03	112,714,550.32
<b>Totales</b>		<b>5,313,075,003.14</b>	<b>5,194,114,345.00</b>	<b>118,960,658.14</b>



Las variaciones se deben a:

- En la cuenta 1354 Carreteras, Calles y Puentes en Concesión por la Inversiones Ejecutadas por los Concesionarios al 31 de diciembre de 2021, por L. 118,960,658.14 en base a información remitida por la Superintendencia de Alianzas Público Privadas.

#### **Carreteras Calles y Puentes Concesionadas**

- Proyecto Corredor Logístico. - Carretera Goascorán - Villa de San Antonio y Tegucigalpa-San Pedro Sula- Cortes; mediante Decreto Legislativo N° 204-2012 adjudicado a Concesionaria Vial de Honduras S. A de C. V, con una Inversión Ejecutada al 31 de diciembre de 2021 de L. 3,204,401,612.61

- Proyecto Corredor Turístico. -Carretera El Progreso -Tela, San Pedro Sula - El Progreso y La Barca-El Progreso; mediante Decreto Legislativo No. 204-2012; adjudicado al concesionario Autopistas del Atlántico, S. A. de C.V. con una Inversión Ejecutada al 30 de junio de 2018 L.1,042,384,057.18.

El Congreso Nacional aprobó “Acuerdo de Terminación Anticipada de Contrato” mediante Decreto Legislativo No. 186-2018, publicado en el diario oficial la Gaceta el 28 de diciembre de 2018, al no poder operar las estaciones de peaje, no es posible contar con los fondos necesarios para la financiación de las obras. La no operación de las estaciones de peaje se debe a la destrucción de estas por los participantes de las manifestaciones sociales que las incendiaron en 2 ocasiones distintas.

A los efectos de determinar el monto de la compensación por término anticipado del Contrato de Concesión que se debe pagar al Concesionario en virtud de las cláusulas 16.5.5 y 16.5.6 del contrato el Concedente ha contratado a PricewaterhouseCoopers-Chile. Cabe mencionar que aún no se tiene un cálculo certificado por dicha entidad auditora.

- Red Vial de San Pedro Sula mediante Decreto Legislativo No. 369-2013; adjudicado al concesionario Consorcio SPS Siglo XXI, con una Inversión Ejecutada al 31 de diciembre de 2021 de L. 1,066,289,333.35

#### **NOTA 47**

##### **1371 Construcciones en Concesión**

El saldo refleja el valor de las Construcciones que el Gobierno ha concesionado y está integrado por las Subcuentas:

Código	Descripción	Construcción al 31/12/2020	inversión en Ejecución	Baja Por Capitalización	Reclasificaciones		Construcción al 31/12/2021
					Debe	Haber	
13711	Construcción de Edificios en Concesión	5,439,019,237.10	206,728,386.47	0.00	0.00	0.00	5,645,747,623.57
13712	Construcción de Aeropuertos en Concesión	2,659,422,101.00	102,822,065.13	0.00	0.00	0.00	2,762,244,166.13
<b>Totales</b>		<b>8,098,441,338.10</b>	<b>309,550,451.60</b>	<b>0.00</b>	<b>0.00</b>	<b>0.00</b>	<b>8,407,991,789.70</b>

Descripción de la Construcción en Concesión	Nombre del Proyecto	31/12/2021	31/12/2020	Variación
Edificio que albergara las Instituciones del Estado	Centro Cívico Gubernamental José Cecilio del Valle	5,645,747,623.57	5,439,019,237.10	206,728,386.47
Aeropuerto Internacional de Palmerola	Diseño Construcción, Financiamiento, Operación y Mantenimiento del Aeropuerto Internacional de Palmerola	2,762,244,166.13	2,659,422,101.00	102,822,065.13
<b>Totales</b>		<b>8,407,991,789.70</b>	<b>8,098,441,338.10</b>	<b>309,550,451.60</b>

Las variaciones se deben a:

- En la Cuenta 13711 Construcción de Edificios en Concesión por las Inversiones Ejecutadas por la Concesionaria “Desarrolladora y Operadora de Infraestructura de Honduras S a de C V al 31 de diciembre de 2021 de L 206,728,386.47
- En la Cuenta 13712 Construcción de Aeropuertos en Concesión por las Inversiones Ejecutadas por la Concesionaria “Palmerola Internacional Airport S.A de C.V. al 31 de octubre 2021 de L.102,822.065.13; no remitieron la información de los meses de noviembre y diciembre del 2021.

#### **NOTA 48**

##### **2111 Cuentas por Pagar**

El saldo refleja el monto por deudas con proveedores, generadas por operaciones habituales de la Institución, con contratistas de obras proyectadas en las Secretarías de Estado; así como los gastos de la Presidencia, Congreso Nacional, la Corte Suprema de Justicia y el Ministerio Público, con vencimiento dentro de los doce meses de su constitución. La cuenta está Integrada por las siguientes subcuentas:

<b>Código</b>	<b>Descripción</b>	<b>31/12/2021</b>	<b>31/12/2020</b>	<b>Variación</b>
21111	Cuentas por Pagar Comerciales	1,684,905,166.49	2,599,325,561.05	-914,420,394.56
21112	Cuentas por Pagar Contratistas	1,379,637,897.76	1,324,363,999.48	55,273,898.28
21113	Cuentas por Pagar de Otras Instituciones del Gobierno Central	0.00	455,116,398.21	-455,116,398.21
21114	Cuentas por Pagar de la Presidencia de la Republica	220,000,000.00	233,993,895.00	-13,993,895.00
21115	Cuentas por Pagar Fideicomisos	252,827,592.57	249,696,077.16	3,131,515.41
<b>Totales</b>		<b>3,537,370,656.82</b>	<b>4,862,495,930.90</b>	<b>-1,325,125,274.08</b>

Las variaciones en la cuenta se deben a:

##### **Aumentos:**

- En la subcuenta 21112 por el registro de gastos ejecutados por las Instituciones de la Administración Central, que quedaron pendientes de pago al cierre del ejercicio fiscal 2021.
- En la subcuenta 21115, por el registro de Cuentas a Pagar de los Fideicomisos: Administración e Inversión para el Programa Nacional para la Reactivación del Sector Agroalimentario de Honduras, Comisión Nacional de Vivienda y Asentamientos Humanos, Marina Mercante, entre otros; asimismo por la reclasificación parcial del saldo de la subcuenta 21315 Fondos de Terceros en Fideicomiso, correspondiente a la gestión 2016, 2017, 2018 y 2019; en vista que la subcuenta 21115 no se había creado en el Plan Único de Cuentas de esas gestiones.

##### **Disminución:**

- En la subcuenta 21111, con relación al 31 de diciembre 2020, por el pago de las obligaciones contraídas por las Instituciones de la Administración Central.

- En la subcuenta 21113, con relación al 31 de diciembre 2020, las Instituciones de la Administración Central pagaron la totalidad de las cuentas a pagar registradas durante la gestión 2021.
- En la subcuenta 21114, con relación al 31 de diciembre 2020, por el pago de las obligaciones contraídas por la Presidencia de la República.

### **21111 Cuentas por Pagar Comerciales**

El saldo refleja el monto de las obligaciones de servicios públicos, contratos de arrendamiento, viáticos, servicios de alimentación en capacitaciones, pasajes, entre otros gastos.

#### **Análisis de Antigüedad de Saldos**

<b>Institución</b>	<b>0 a 30 días</b>	<b>31 a 60 días</b>	<b>61 a 90 días</b>	<b>91 a 180 días</b>	<b>Más de 180 días</b>	<b>Saldo al 31/12/2021</b>
Comisionado Nacional de Derechos Humanos	2,255,375.81	70,749.80	0.00	57,504.92	0.00	2,383,630.53
Consejo Nacional Electoral	297,619,358.03	233,319,546.91	0.00	0.00	0.00	530,938,904.94
Fondo Hondureño de Inversión Social	674,312.10	114,042.01	2,187.50	10,000.00	0.00	800,541.61
Programa Nacional de Prevención Rehabilitación y Reinserción Social	116,402.29	0.00	0.00	0.00	0.00	116,402.29
Instituto Nacional de la Juventud	56,100.00	0.00	0.00	0.00	0.00	56,100.00
Instituto Nacional de Conservación y Desarrollo Forestal	674,135.80	742,421.02	55,274.23	187,050.00	0.00	1,658,881.05
Secretaría de la Presidencia	4,579,207.06	0.00	0.00	0.00	0.00	4,579,207.06
Inversión Estratégica de Honduras (INVEST-HONDURAS)	4,075,267.51	0.00	0.00	0.00	0.00	4,075,267.51
Instituto de Acceso a la Información Pública	550,929.20	128,048.56	0.00	121,498.42	7,917.75	808,393.93
Comisión Nacional de Vivienda y Asentamientos Humanos	351,520.61	2,587.50	14,938.50	0.00	0.00	369,046.61

<b>Institución</b>	<b>0 a 30 días</b>	<b>31 a 60 días</b>	<b>61 a 90 días</b>	<b>91 a 180 días</b>	<b>Más de 180 días</b>	<b>Saldo al 31/12/2021</b>
Despacho Ministerial de Socialización y Acompañamiento Digital	0.00	48,990.00	0.00	0.00	0.00	48,990.00
Dirección Ejecutiva de Cultura, Artes y Deportes	222,930.35	2,774,481.06	0.00	562.50	0.00	2,997,973.91
Servicio de Administración de Rentas	94,310.33	9,987,346.11	0.00	0.00	0.00	10,081,656.44
Servicio Nacional de Emprendimiento y de Pequeños Negocios	5,223,394.79	721,622.74	60.00	33,155.21	0.00	5,978,232.74
Secretaría de Gobernación, Justicia y Descentralización	3,091,987.83	136,576.67	0.00	0.00	0.00	3,228,564.50
Comisión Permanente de Contingencias	30,482,873.83	78,376.80	0.00	25,080.00	0.00	30,586,330.63
Cuerpo de Bomberos de Honduras	1,129,835.13	0.00	0.00	0.00	0.00	1,129,835.13
Empresa Nacional de Artes Gráficas	755,997.18	18,827,172.15	0.00	0.00	0.00	19,583,169.33
Instituto Nacional Penitenciario	2,813,716.04	183,665.24	0.00	0.00	0.00	2,997,381.28
Instituto Nacional de Migración	14,850,950.23	13,350,617.60	0.00	0.00	0.00	28,201,567.83
Instituto Nacional para la Atención a Menores Infractores	89,224.38	0.00	0.00	0.00	6,050.00	95,274.38
Secretaría de Educación	15,920,258.15	6,767,523.56	67,275.00	176,503.85	4,146.33	22,935,706.89
Centro Nacional de Educación para el Trabajo	120,214.76	765.00	0.00	0.00	0.00	120,979.76
Secretaría de Salud	81,686,439.25	17,557,595.38	0.00	3,911,832.83	1,568,049.47	104,723,916.93
Agencia de Regulación Sanitaria	0.00	0.00	11,212.50	16,796.38	0.00	28,008.88
Secretaría de Seguridad	158,774,547.19	41,260,667.30	0.00	0.00	0.00	200,035,214.49
Dirección de Asuntos Disciplinarios Policiales	368,711.08	123,748.23	0.00	0.00	0.00	492,459.31

<b>Institución</b>	<b>0 a 30 días</b>	<b>31 a 60 días</b>	<b>61 a 90 días</b>	<b>91 a 180 días</b>	<b>Más de 180 días</b>	<b>Saldo al 31/12/2021</b>
Secretaría de Relaciones Exteriores y Cooperación Internacional	1,307,322.46	649,827.36	0.00	1,275.00	0.00	1,958,424.82
Secretaría de Defensa	584,662,572.76	0.00	0.00	0.00	0.00	584,662,572.76
Agencia Hondureña de Aeronáutica Civil	165,948.73	0.00	0.00	0.00	0.00	165,948.73
Secretaría de Finanza	3,616,347.90	0.00	0.00	359.38	0.00	3,616,707.28
Comisión Nacional de Telecomunicaciones	230,460.00	22,323.73	0.00	0.00	0.00	252,783.73
Comisión Administradora Zona Libre Turística Islas de la Bahía	214,900.00	0.00	0.00	0.00	0.00	214,900.00
Dirección Nacional de Bienes del Estado	774,477.34	5,210.56	0.00	0.00	0.00	779,687.90
Secretaría de Infraestructura y Servicios Públicos	29,229,024.38	138,951.59	0.00	0.00	0.00	29,367,975.97
Hondureño de Transporte Terrestre	824,693.48	0.00	0.00	0.00	0.00	824,693.48
Secretaría de Trabajo y Seguridad Social	1,295,035.82	102,561.39	27,600.00	0.00	0.00	1,425,197.21
Secretaría de Agricultura y Ganadería	1,006,066.36	55,271.30	0.00	3,668.50	0.00	1,065,006.16
Dirección de Ciencia y Tecnología Agropecuaria	390,672.57	10,617.01	0.00	0.00	0.00	401,289.58
Programa Nacional de Desarrollo Rural y Urbano Sostenible	0.00	3,344.38	0.00	0.00	0.00	3,344.38
Servicio Nacional de Sanidad e Inocuidad Agroalimentaria	12,000.00	0.00	0.00	1,796.88	0.00	13,796.88
Secretaría de Recursos Naturales y Ambiente (MI AMBIENTE+)	169,691.66	86,365.93	0.00	1,811.16	0.00	257,868.75
Comisión Reguladora de Energía Eléctrica	1,257,869.60	0.00	0.00	0.00	0.00	1,257,869.60

Institución	0 a 30 días	31 a 60 días	61 a 90 días	91 a 180 días	Más de 180 días	Saldo al 31/12/2021
Centro de la Cultura Garinagu de Honduras	21,278.70	0.00	0.00	0.00	0.00	21,278.70
Secretaría de Turismo	391,635.03	0.00	0.00	0.00	0.00	391,635.03
Registro Nacional de las Personas	21,993,049.49	161,630.54	0.00	10,555.00	17,556.80	22,182,791.83
Procuraduría General de la República	2,004,379.18	0.00	0.00	0.00	0.00	2,004,379.18
Secretaría de Desarrollo e Inclusión Social I	9,225,997.09	23,304.90	0.00	336,877.33	21,767.28	9,607,946.60
Instituto de Desarrollo Comunitario, Agua y Saneamiento	219,203.74	0.00	0.00	0.00	2,444.00	221,647.74
Dirección de la Niñez, Adolescencia y Familia	401,680.68	77,338.36	0.00	0.00	0.00	479,019.04
Dirección Nacional de Parques y Recreación D	0.00	0.00	8,425.77	0.00	0.00	8,425.77
Dirección Nacional del Programa Ciudad Mujer	204,305.29	555,875.61	210,120.20	83,233.10	0.00	1,053,534.20
Secretaría de Coordinación General del Gobierno	1,418,276.15	343,415.41	0.00	124,113.00	10,544.00	1,896,348.56
Escuela de Alta Gerencia Pública	273,118.50	0.00	0.00	0.00	0.00	273,118.50
Secretaría de Desarrollo Económico	7,360.00	12,633.51	2,990.00	23,145.80	0.00	46,129.31
Secretaría de Derechos Humanos	790,917.78	48,610.76	0.00	0.00	6,066.29	845,594.83
Secretaría de Energía	1,651,667.51	72,851.54	0.00	0.00	0.00	1,724,519.05
Gabinete de Prevención, Seguridad y Defensa	996,728.12	0.00	0.00	0.00	0.00	996,728.12
Administración Aduanera de Honduras	20,726,402.08	65,822.50	0.00	0.00	0.00	20,792,224.58
Secretaría de Transparencia	973,115.94	180,262.50	0.00	0.00	0.00	1,153,378.44
Dirección General de Cinematografía	15,862,659.42	24,102.40	0.00	0.00	0.00	15,886,761.82
<b>Totales</b>	<b>1,328,896,856.69</b>	<b>348,836,864.92</b>	<b>400,083.70</b>	<b>5,126,819.26</b>	<b>1,644,541.92</b>	<b>1,684,905,166.49</b>

### 21112 Cuentas por Pagar Contratistas

Refleja los valores adeudados por contratos de construcción, reparación, mantenimiento y supervisión de proyectos en ejecución.

#### Análisis de Antigüedad de Saldos

Institución	0 a 30 días	31 a 60 días	61 a 90 días	91 a 180 días	Más de 180 días	Saldo al 31/12/2021
Fondo Hondureño de Inversión Social	14,026,228.78	0.00	0.00	0.00	0.00	14,026,228.78
Empresa Nacional de Artes Gráficas	2,826,786.78	0.00	0.00	0.00	0.00	2,826,786.78
Secretaría de Seguridad	35,700,842.67	0.00	0.00	0.00	0.00	35,700,842.67
Secretaría de Finanzas	757,644.15	0.00	0.00	0.00	0.00	757,644.15
Comisión Administradora Zona Libre Turística Islas de la Bahía	1,467,902.37	0.00	0.00	0.00	0.00	1,467,902.37
Secretaría de Infraestructura y Servicios Público	1,000,165,178.84	0.00	407,402.27	205,000,000.00	0.00	1,205,572,581.11
Programa Nacional de Desarrollo Rural y Urbano Sostenible	119,285,911.90	0.00	0.00	0.00	0.00	119,285,911.90
<b>Totales</b>	<b>1,174,230,495.49</b>	<b>0.00</b>	<b>407,402.27</b>	<b>205,000,000.00</b>	<b>0.00</b>	<b>1,379,637,897.76</b>

### 21113 Cuentas por Pagar de Otras Instituciones del Gobierno Central

El saldo que refleja en la gestión anterior, corresponde a obligaciones contraídas por el Poder Judicial, el Ministerio Público y Servicios Financieros de la Administración Central.

### 21114 Cuentas por Pagar de la Presidencia de la República

El saldo representa las obligaciones pendientes de pago, contraídas por la Presidencia de la República.

#### Análisis de Antigüedad de Saldos

Institución	0 a 30 días	31 a 60 días	61 a 90 días	91 a 180 días	Más de 180 días	Saldo al 31/12/2021
Presidencia de la República	220,000,000.00	0.00	0.00	0.00	0.00	220,000,000.00
<b>Totales</b>	<b>220,000,000.00</b>	<b>0.00</b>	<b>0.00</b>	<b>0.00</b>	<b>0.00</b>	<b>220,000,000.00</b>



### **21115 Cuentas por Pagar Fideicomisos**

El saldo de L. 252,827,592.57 refleja el monto de las cuentas por pagar, de los Fideicomisos de la Administración Central, los que son administrados por los diferentes bancos fiduciarios.

### **NOTA 49**

#### **2112 Remuneraciones por Pagar**

El saldo refleja el monto de las obligaciones por sueldos y salarios al personal de las Secretarías de Estado mediante planillas por personal permanente, de contrato y jornales, honorarios profesionales y gastos de representación a funcionarios de las Secretarías de Estado. La cuenta está integrada por las siguientes subcuentas:

<b>Código</b>	<b>Descripción</b>	<b>31/12/2021</b>	<b>31/12/2020</b>	<b>Variación</b>
21121	Sueldos y Salarios por Pagar	1,033,695,280.19	28,951,326.18	1,004,743,954.01
21122	Otros Servicios No Personales por Pagar	64,129,246.60	302,993,023.98	-238,863,777.38
21123	Sueldos y Salarios por Pagar Sistema de Planillas	61,639,573.90	61,639,573.90	0.00
21124	Gastos de Representación Por Pagar	325,000.00	1,449,515.63	-1,124,515.63
<b>Totales</b>		<b>1,159,789,100.69</b>	<b>395,033,439.69</b>	<b>764,755,661.00</b>

Las variaciones en la cuenta se deben a:

#### **Aumento:**

- En la subcuenta 21121, con relación al 31 de diciembre 2020, por la falta de pago de sueldos y salarios, siendo la Secretaría de Educación y la Secretaría de Salud las Instituciones que reflejan mayor deuda al cierre del ejercicio fiscal 2021.

#### **Disminuciones:**

- En la subcuenta 21122, con relación al 31 de diciembre 2020, las Instituciones de la Administración Central pagaron la mayoría de sus servicios no personales.
- La subcuenta 21124 por el pago de gastos de representación a favor de funcionarios de las Secretarías de Estado y Embajadores de Honduras en el exterior.

#### **21121 Sueldos y Salarios por Pagar**

El saldo refleja el monto de las obligaciones por sueldos y salarios al personal de las Secretarías de Estado mediante planillas por personal permanente, de contrato y jornales.

### Análisis de Antigüedad de Saldos

Institución	0 a 30 días	31 a 60 días	61 a 90 días	91 a 180 días	Más de 180 días	Saldo al 31/12/2021
Fondo Hondureño de Inversión Social	211,553.01	0.00	0.00	0.00	3,795.00	215,348.01
Instituto Nacional de Conservación y Desarrollo Forestal	1,740.86	100.00	0.00	0.00	2,319.34	4,160.20
Secretaría de la Presidencia	288,886.92	0.00	0.00	0.00	0.00	288,886.92
Instituto Hondureño de Geología y Minas	1,088,106.45	0.00	0.00	0.00	0.00	1,088,106.45
Servicio de Administración de Rentas	15,605.00	0.00	0.00	0.00	0.00	15,605.00
Secretaría de Gobernación, Justicia y Descentralización	20,663.00	0.00	0.00	0.00	0.00	20,663.00
Comisión Permanente de Contingencias	9,512,257.02	0.00			34,341.88	9,546,598.90
Instituto Nacional de Migración	178,280.00	0.00	0.00	0.00	0.00	178,280.00
Secretaría de Educación	955,238,342.30	346,240.64	306,563.20	900.00	0.00	955,892,046.14
Secretaría de Salud	50,275,546.36	2,589,332.43	59,937.97	61,765.79	1,167.00	52,987,749.55
Agencia de Regulación Sanitaria	209,224.66	0.00	0.00	0.00	0.00	209,224.66
Secretaría de Relaciones Exteriores y Cooperación Internacional	1,219,512.56	0.00	0.00	0.00	0.00	1,219,512.56
Secretaría de Defensa	905,018.08	0.00	0.00	0.00	0.00	905,018.08
Secretaría de Finanzas	3,553,198.80	0.00	0.00	0.00	0.00	3,553,198.80
Comisión Nacional de Telecomunicaciones	9,821.05	0.00	0.00	0.00	0.00	9,821.05
Dirección Nacional de Bienes del Estado	87,332.00	0.00	0.00	0.00	0.00	87,332.00
Secretaría de Infraestructura y Servicios Públicos	421,920.80	0.00	0.00	0.00	0.00	421,920.80

<b>Institución</b>	<b>0 a 30 días</b>	<b>31 a 60 días</b>	<b>61 a 90 días</b>	<b>91 a 180 días</b>	<b>Más de 180 días</b>	<b>Saldo al 31/12/2021</b>
Dirección de la Marina Mercante	18,450.00	0.00	0.00	0.00	0.00	18,450.00
Secretaría de Trabajo y Seguridad Social	1,517,472.39	0.00	0.00	0.00	0.00	1,517,472.39
Programa Nacional de Desarrollo Rural y Urbano Sostenible	308,361.12	0.00	0.00	0.00	10,000.00	318,361.12
Secretaría de Recursos Naturales y Ambiente (MI AMBIENTE+)	163,283.88	0.00	0.00	0.00	0.00	163,283.88
Comisión Reguladora de Energía Eléctrica	35,806.01	0.00	0.00	0.00	0.00	35,806.01
Centro de la Cultura Garinagu de Honduras	13,000.00	0.00	0.00	0.00	0.00	13,000.00
Registro Nacional de las Personas	25,592.76	0.00	0.00	0.00	0.00	25,592.76
Secretaría de Desarrollo e Inclusión Social	915,799.21	0.00	0.00	500.00		916,299.21
Instituto de Desarrollo Comunitario, Agua y Saneamiento	1,714.27	0.00	0.00	0.00	0.00	1,714.27
Dirección de Niñez, Adolescencia y Familia	2,636,002.00	0.00	0.00	0.00	0.00	2,636,002.00
Dirección Nacional de Parques y Recreación	365,479.16	0.00	0.00	0.00	0.00	365,479.16
Secretaría de Coordinación General del Gobierno	197,841.95	0.00	0.00	0.00	0.00	197,841.95
Secretaría de Desarrollo Económico	712,005.32					712,005.32
Gabinete de Prevención, Seguridad y Defensa		0.00	0.00	0.00	110,500.00	110,500.00
Administración Aduanera de Honduras	20,000.00	0.00	0.00	0.00		20,000.00
<b>Totales</b>	<b>1,030,167,816.94</b>	<b>2,935,673.07</b>	<b>366,501.17</b>	<b>63,165.79</b>	<b>162,123.22</b>	<b>1,033,695,280.19</b>

### **21122 Otros Servicios No Personales por Pagar**

El saldo refleja el monto de las obligaciones por honorarios profesionales a personas y empresas de servicio nacionales y extranjeras contratadas por las Secretarías de Estado.

#### **Análisis de Antigüedad de Saldos**

<b>Institución</b>	<b>0 a 30 días</b>	<b>31 a 60 días</b>	<b>61 a 90 días</b>	<b>91 a 180 días</b>	<b>Más de 180 días</b>	<b>Saldo al 31/12/2021</b>
Inversión Estratégica de Honduras (INVEST-HONDURAS)	108,918.45	0.00	0.00	0.00	0.00	108,918.45
Servicio Nacional de Emprendimiento y de Pequeños Negocios	18,638,007.76	0.00	0.00	0.00	0.00	18,638,007.76
Secretaría de Gobernación, Justicia y Descentralización	710,575.00	2,671,697.13	0.00	0.00	0.00	3,382,272.13
Secretaría de Salud	22,633,091.00	1,477,654.00	0.00	0.00	0.00	24,110,745.00
Secretaría de Seguridad	591,331.25	0.00	0.00	0.00	0.00	591,331.25
Secretaría de Finanzas	5,879,636.63	0.00	0.00	0.00	0.00	5,879,636.63
Secretaría de Infraestructura y Servicios Públicos	10,296,810.80	0.00	0.00	0.00	0.00	10,296,810.80
Secretaría de Trabajo y Seguridad Social	160,000.00	0.00	0.00	0.00	0.00	160,000.00
Comisión Reguladora de Energía Eléctrica	633,316.98	0.00	0.00	0.00	0.00	633,316.98
Dirección Nacional del Programa Ciudad Mujer	328,207.60	0.00	0.00	0.00	0.00	328,207.60
<b>Totales</b>	<b>59,979,895.47</b>	<b>4,149,351.13</b>	<b>0.00</b>	<b>0.00</b>	<b>0.00</b>	<b>64,129,246.60</b>

### **21123 Sueldos y Salarios por Pagar Sistema de Planillas**

El saldo de L. 61,639,573.90 refleja los Sueldos y Salarios pendientes de pago de gestiones Anteriores de la Secretaría de Educación.

### **21124 Gastos de Representación por Pagar**

El saldo refleja las erogaciones efectuadas a favor de Secretarios de Estado, Directores y demás funcionarios que ejercen funciones de dirección o administración en cualquier dependencia del Estado, para representarlas en congresos, convenciones, reuniones de trabajo, de análisis o en general en la atención de asuntos relacionados con su cargo; en base al Artículo No. 65 de la Ley de Fortalecimiento de los Ingresos, Equidad Social y Racionalización del Gasto Público.

### Análisis de Antigüedad de Saldos

Institución	0 a 30 días	31 a 60 días	61 a 90 días	91 a 180 días	Más de 180 días	Saldo al 31/12/2021
Servicio Nacional de Emprendimiento y de Pequeños Negocios	65,000.00	0.00	0.00	0.00	0.00	65,000.00
Comisión Permanente de Contingencias	240,000.00	0.00	0.00	0.00	0.00	240,000.00
Secretaría de Educación	20,000.00	0.00	0.00	0.00	0.00	20,000.00
<b>Totales</b>	<b>325,000.00</b>	<b>0.00</b>	<b>0.00</b>	<b>0.00</b>	<b>0.00</b>	<b>325,000.00</b>

### NOTA 50

#### 2113 Aportes y Retenciones por Pagar

El saldo refleja el monto de las obligaciones patronales, deducciones a empleados, pago de prestaciones sociales, vacaciones, cesantía, demandas, indemnizaciones, bonificaciones, horas extras, y devolución de garantías retenidas en los contratos de construcción de mantenimiento de red vial, las devoluciones por aporte de programas sociales y conservación del patrimonio vial; pasivo financiero que comprende transacciones con partes relacionadas. La cuenta está integrada por las siguientes subcuentas:

Código	Descripción	31/12/2021	31/12/2020	Variación
21131	Contribuciones Patronales por Pagar	2,014,788,887.43	3,985,676,151.01	-1,970,887,263.58
21132	Prestaciones Sociales por Pagar	0.00	310.67	-310.67
21133	Beneficios y Compensaciones por Pagar	469,707,873.47	209,907,428.48	259,800,444.99
21134	Deducciones por Pagar	1,133,126,927.64	1,220,263,042.06	-87,136,114.42
21136	Retenciones a Productores por Pagar Fideicomisos	1,248,669.00	914,947.58	333,721.42
21137	Retenciones a Funcionarios y Empleados por Pagar Fideicomisos	297,541.29	297,541.29	0.00
21138	Garantía por Pagar Fideicomisos	17,976,819.27	23,929,743.52	-5,952,924.25
<b>Totales</b>		<b>3,637,146,718.10</b>	<b>5,440,989,164.61</b>	<b>-1,803,842,446.51</b>

Las variaciones en la cuenta se deben a:

**Aumentos:**

- En la subcuenta 21133 por la falta de pago de los beneficios y compensaciones, siendo la Secretaría de Salud y la Agencia de Regulación Sanitaria las Instituciones que reflejan mayor deuda al cierre del ejercicio fiscal 2021.
- En la subcuenta 21136, por la reclasificación parcial del saldo de la subcuenta 21315 Fondos de Terceros en Fideicomiso, correspondiente a la gestión 2015, 2016, 2017 y 2019; en vista que la subcuenta 21136 no se había creado en el Plan Único de Cuentas de esas gestiones.

**Disminuciones:**

- En la subcuenta 21131 por el pago del aporte patronal a los Institutos de Previsión que se relacionan con las planillas por retribución de servicios personales del ejercicio vigente.
- En la subcuenta 21132, se debe a que no quedaron prestaciones sociales pendientes de pago al cierre del ejercicio fiscal.
- En la subcuenta 21134 por el registro de deducciones a favor de: Colegio Médico de Honduras, Plan Cooperativa Central SITRAMEDHYS, Cooperativa Ahorro Crédito ELGA Limitada, Cooperativa de Ahorro y Crédito Sagrada Familia Limitada, Fondo de Prestaciones Sociales Empleados Permanentes ENEE.
- En la subcuenta 21138, por la reclasificación parcial del saldo de la subcuenta 21315 Fondos de Terceros en Fideicomiso, correspondiente a la gestión 2016, 2017, 2018 y 2019; en vista que la subcuenta 21138 no se había creado en el Plan Único de Cuentas de esas gestiones.

**21131 Contribuciones Patronales por Pagar**

El saldo de L. 2,014,788,887.43 refleja el monto de las obligaciones patronales hacia Entes Públicos y Privados que operan sobre las retribuciones por servicios personales, en cumplimiento de Normas Legales o Acuerdos específicos. El monto de obligaciones por pago de prestaciones sociales y otras retribuciones al personal.

### 21132 Prestaciones Sociales por Pagar

El saldo reflejado en la gestión anterior, corresponde a obligaciones por pago de prestaciones sociales y retribuciones al personal como ayudas especiales a los empleados, registrada por el Tribunal Superior de Cuentas.

### 21133 Beneficios y Compensaciones por Pagar

El saldo refleja el monto de las obligaciones por pago de prestaciones sociales y otras retribuciones al personal; como ser pago de vacaciones, cesantías, demandas, indemnizaciones, bonificaciones, horas extras.

#### Análisis de Antigüedad de Saldos

Institución	0 a 30 días	31 a 60 días	61 a 90 días	91 a 180 días	Más de 180 días	Saldo al 31/12/2021
Fondo Hondureño de Inversión Social	2,393,478.00	0.00	0.00	0.00	0.00	2,393,478.00
Instituto Nacional de Conservación y Desarrollo Forestal	5,137,124.06	0.00	0.00	0.00	0.00	5,137,124.06
Secretaría de la Presidencia	1,990,547.30	0.00	0.00	0.00	0.00	1,990,547.30
Instituto de Acceso a la Información Pública	1,001,396.69	0.00	0.00	0.00	0.00	1,001,396.69
Comisión Nacional de Vivienda y Asentamientos Humanos	2,419,965.42	0.00	0.00	0.00	0.00	2,419,965.42
Instituto Hondureño de Geología y Minas	2,737,762.33	0.00	0.00	0.00	0.00	2,737,762.33
Dirección Ejecutiva de Cultura, Artes y Deportes	766,776.58	0.00	0.00	0.00	0.00	766,776.58
Servicio Nacional de Emprendimiento y de Pequeños Negocios	6,612,194.07	0.00	0.00	0.00	0.00	6,612,194.07
Secretaría de Gobernación, Justicia y Descentralización	14,837,950.61	0.00	0.00	0.00	0.00	14,837,950.61
Comisión Permanente de Contingencias	9,402,993.08	0.00	0.00	0.00	1,500.00	9,404,493.08
Empresa Nacional de Artes Gráficas	2,500,000.00	0.00	0.00	0.00	0.00	2,500,000.00
Instituto Nacional Penitenciario	15,000,000.00	0.00	0.00	0.00	0.00	15,000,000.00
Instituto Nacional de Migración	6,085,000.00	0.00	0.00	0.00	0.00	6,085,000.00
Secretaría de Educación	19,936,467.54	0.00	408,098.72	0.00	0.00	20,344,566.26

<b>Institución</b>	<b>0 a 30 días</b>	<b>31 a 60 días</b>	<b>61 a 90 días</b>	<b>91 a 180 días</b>	<b>Más de 180 días</b>	<b>Saldo al 31/12/2021</b>
Secretaría de Salud	161,871,731.06	1,500.00	0.00	0.00	4,500.00	161,877,731.06
Agencia de Regulación Sanitaria	37,431,405.77	0.00	0.00	0.00	0.00	37,431,405.77
Secretaría de Seguridad	4,000,000.00	0.00	0.00	4,166.70	0.00	4,004,166.70
Secretaría de Relaciones Exteriores y Cooperación Internacional	6,531,838.87	0.00	0.00	0.00	0.00	6,531,838.87
Secretaría de Defensa	73,235,833.39	0.00	0.00	0.00	0.00	73,235,833.39
Agencia Hondureña de Aeronáutica Civil	4,288,064.58	0.00	0.00	0.00	0.00	4,288,064.58
Secretaría de Finanzas	5,340,016.07	0.00	0.00	0.00	0.00	5,340,016.07
Comisión Nacional de Telecomunicaciones	9,854,246.33	0.00	0.00	0.00	0.00	9,854,246.33
Dirección Nacional de Bienes del Estado	390,873.30	0.00	0.00	0.00	0.00	390,873.30
Secretaría de Infraestructura y Servicios Públicos	17,714,717.90	0.00	0.00	0.00	0.00	17,714,717.90
Instituto Hondureño de Transporte Terrestre	578,898.96	0.00	0.00	0.00	0.00	578,898.96
Secretaría de Trabajo y Seguridad Social	1,230,982.70	0.00	0.00	0.00	0.00	1,230,982.70
Secretaría de Agricultura y Ganadería	2,626,644.24	0.00	0.00	0.00	0.00	2,626,644.24
Dirección de Ciencia y Tecnología Agropecuaria	3,288,725.00	0.00	0.00	0.00	0.00	3,288,725.00
Programa Nacional de Desarrollo Rural y Urbano Sostenible	1,601,755.77	0.00	0.00	0.00	0.00	1,601,755.77
Servicio Nacional de Sanidad e Inocuidad Agroalimentaria	1,622,266.00	0.00	0.00	0.00	0.00	1,622,266.00
Secretaría de Recursos Naturales y Ambiente (MI AMBIENTE+)	3,733,818.63	0.00	0.00	0.00	0.00	3,733,818.63
Comisión Reguladora de Energía Eléctrica	0.00	0.00	0.00	897,419.53	0.00	897,419.53
Registro Nacional de las Personas	10,000.00	0.00	47,186.43	0.00	0.00	57,186.43
Procuraduría General de la República	2,796,807.00	0.00	0.00	0.00	0.00	2,796,807.00
Secretaría de Desarrollo e Inclusión Social	11,314,246.08	0.00	0.00	0.00	0.00	11,314,246.08
Instituto de Desarrollo Comunitario, Agua y Saneamiento	832,776.13	0.00	0.00	0.00	0.00	832,776.13
Dirección de la Niñez, Adolescencia y Familia	2,528,742.19	0.00	0.00	0.00	0.00	2,528,742.19



Institución	0 a 30 días	31 a 60 días	61 a 90 días	91 a 180 días	Más de 180 días	Saldo al 31/12/2021
Secretaría de Coordinación General del Gobierno	13,937,016.29	0.00	0.00	0.00	0.00	13,937,016.29
Secretaría de Desarrollo Económico	4,410,259.23	0.00	0.00	0.00	0.00	4,410,259.23
Secretaría de Derechos Humanos	2,448,950.58	0.00	9,349.32	18,417.46	0.00	2,476,717.36
Secretaría de Energía	1,628,901.63	0.00	0.00	0.00	0.00	1,628,901.63
Administración Aduanera de Honduras	2,244,561.93	0.00	0.00	0.00	0.00	2,244,561.93
<b>Totales</b>	<b>468,315,735.31</b>	<b>1,500.00</b>	<b>464,634.47</b>	<b>920,003.69</b>	<b>6,000.00</b>	<b>469,707,873.47</b>

#### **21134 Deducciones por Pagar**

El saldo de L. 1,133,126,927.64 refleja las obligaciones que tiene la Tesorería General de la República hacia Entes Públicos y Privados como ser (cooperativas, bancos, sindicatos e instituciones de seguridad social), estas deducciones son de diverso tipo y en los Acuerdos se pueden incluir detalles como porcentajes a deducir, modalidades de pago y fechas de transferencia a los destinos finales.

#### **21136 Retenciones a Productores por Pagar Fideicomisos**

El saldo de L. 1,248,669.00 refleja el monto de las retenciones a Productores por pagar, de los Fideicomisos de la Administración Central, los que son administrados por los diferentes bancos fiduciarios.

#### **21137 Retenciones a Funcionarios y Empleados por Pagar Fideicomisos**

El saldo de L. 297,541.29 refleja el monto de las retenciones a Funcionarios y Empleados por pagar, de los Fideicomisos de la Administración Central, los que son administrados por los diferentes bancos fiduciarios.

#### **21138 Garantía por Pagar Fideicomisos**

El saldo de L. 17,976,819.27 refleja el monto de las Garantías por Pagar, de los Fideicomisos de la Administración Central, los que son administrados por los diferentes bancos fiduciarios.

## NOTA 51

### 2114 Cargas Fiscales

El saldo representa el monto adeudado por tasas e impuestos u otras obligaciones fiscales semejantes y las multas y recargos sobre estos impuestos que hayan sido devengadas y que se encuentran pendientes de pago. La cuenta está integrada por las siguientes subcuentas:

Código	Descripción	31/12/2021	31/12/2020	Variación
21141	Impuestos por Pagar	197,939.75	1,588,002.34	-1,390,062.59
21142	Derechos y Tasas por Pagar	298,800.11	2,489,067.48	-2,190,267.37
21143	Multas y Recargos por Pagar	40,024.00	7,225.00	32,799.00
21144	Gastos Judiciales por Pagar	58,916,592.73	50,754,295.12	8,162,297.61
21146	Impuestos por Pagar Fideicomisos	10,992,529.80	10,922,579.91	69,949.89
<b>Totales</b>		<b>70,445,886.39</b>	<b>65,761,169.85</b>	<b>4,684,716.54</b>

Las variaciones en la cuenta se deben a:

#### Aumentos:

- En la subcuenta 21143, por multa registradas por las Instituciones de la Administración Central, que quedaron pendientes de pago al cierre del ejercicio fiscal 2021.
- La subcuenta 21144 por el registro de gastos judiciales, ejecutados por las Instituciones de la Administración Central, que quedaron pendientes de pago al cierre del ejercicio fiscal 2021.
- En la subcuenta 21146, por la reclasificación parcial del saldo de la subcuenta 21315 Fondos de Terceros en Fideicomiso, correspondiente a la gestión 2018 y 2019; en vista que la subcuenta 21146 no se había creado en el Plan Único de Cuentas de esas gestiones.

#### Disminución:

- En la subcuenta 21141, por el pago de impuestos ejecutados por las Instituciones de la Administración Central.
- En la subcuenta 21142, por el pago de gastos relacionados de desaduanaje, tasa anual vehicular y peajes.

### 21141 Impuestos por Pagar

El saldo representa el monto adeudado por tasas e impuestos u otras obligaciones fiscales semejantes, que hayan sido devengadas y que se encuentran pendientes de pago, como ser impuesto sobre ventas por compras varias y otros conceptos, impuestos sobre bienes inmuebles, por licencia ambiental.

#### Análisis de Antigüedad de Saldos

Institución	0 a 30 días	31 a 60 días	61 a 90 días	91 a 180 días	Más de 180 días	Saldo al 31/12/2021
Comisionado Nacional de Derechos Humanos	42,747.67	33.60	0.00	0.00	0.00	42,781.27
Consejo Nacional Electoral	21,771.64	23,870.50	0.00	0.00	0.00	45,642.14
Centro Nacional de Educación para el Trabajo	17,917.46	0.00	0.00	0.00	0.00	17,917.46
Secretaría de Seguridad	1,313.28	0.00	0.00	0.00	0.00	1,313.28
Secretaría de Recursos Naturales y Ambiente (MI AMBIENTE+)	0.00	0.00	90,285.60	0.00	0.00	90,285.60
<b>Totales</b>	<b>83,750.05</b>	<b>23,904.10</b>	<b>90,285.60</b>	<b>0.00</b>	<b>0.00</b>	<b>197,939.75</b>

### 21142 Derechos y Tasas por Pagar

El saldo representa el monto adeudado por tasas e impuestos u otras obligaciones fiscales semejantes, que hayan sido devengadas y que se encuentran pendientes de pago, como ser: tasa de bomberos, tren de aseo, matrícula de vehículos, tasa municipal por matricula de vehículos, tasa vial, cambios de placas.

#### Análisis de Antigüedad de Saldos

Institución	0 a 30 días	31 a 60 días	61 a 90 días	91 a 180 días	Más de 180 días	Saldo al 31/12/2021
Consejo Nacional Electoral	9,144.09	0.00	0.00	0.00	0.00	9,144.09
Secretaría de la Presidencia	10,000.00	0.00	0.00	0.00	0.00	10,000.00
Inversión Estratégica de Honduras (INVEST-HONDURAS)	71,900.00	0.00	0.00	0.00	0.00	71,900.00
Servicio Nacional de Emprendimiento y de Pequeños Negocios	2,222.00	1,386.00	0.00	0.00	0.00	3,608.00
Secretaría de Salud	175,922.02	0.00	0.00	0.00	0.00	175,922.02
Secretaría de Defensa	20,500.00	0.00	0.00	0.00	0.00	20,500.00
Comisión Administradora Zona Libre Turística Islas de la Bahía	0.00	726.00	0.00	0.00	0.00	726.00

Institución	0 a 30 días	31 a 60 días	61 a 90 días	91 a 180 días	Más de 180 días	Saldo al 31/12/2021
Secretaría de Infraestructura y Servicios Públicos	0.00	0.00	7,000.00	0.00	0.00	7,000.00
<b>Totales</b>	<b>289,688.11</b>	<b>2,112.00</b>	<b>7,000.00</b>	<b>0.00</b>	<b>0.00</b>	<b>298,800.11</b>

### 21143 Multas y Recargos por Pagar

El saldo representa el monto adeudado por la Secretaría de Infraestructura y Servicios Públicos, por no contar con licencia ambiental.

#### Análisis de Antigüedad de Saldos

Institución	0 a 30 días	31 a 60 días	61 a 90 días	91 a 180 días	Más de 180 días	Saldo al 31/12/2021
Instituto Nacional de la Juventud	5,825.00	0.00	0.00	0.00	0.00	5,825.00
Secretaría de Defensa	29,199.00	0.00	0.00	0.00	0.00	29,199.00
Secretaría de Infraestructura y Servicios Públicos	0.00	5,000.00	0.00	0.00	0.00	5,000.00
<b>Totales</b>	<b>35,024.00</b>	<b>5,000.00</b>	<b>0.00</b>	<b>0.00</b>	<b>0.00</b>	<b>40,024.00</b>

### 21144 Gastos Judiciales por Pagar

El saldo representa el monto adeudado por demandas al Estado de Honduras, por diferencias en contratos de rehabilitación de carreteras, y sentencias judiciales emitidas para el reintegro y pago de salarios dejados de percibir.

#### Análisis de Antigüedad de Saldos

Institución	0 a 30 días	31 a 60 días	61 a 90 días	91 a 180 días	Más de 180 días	Saldo al 31/12/2021
Dirección Ejecutiva de Cultura, Artes y Deportes	721,728.81	0.00	0.00	0.00	0.00	721,728.81
Instituto Nacional de Migración	1,172,241.24	0.00	0.00	0.00	0.00	1,172,241.24
Secretaría de Educación	16,319.24	0.00	0.00	0.00	0.00	16,319.24
Secretaría de Salud	20,581,692.09	0.00	0.00	0.00	0.00	20,581,692.09
Secretaría de Infraestructura y Servicios Públicos	27,569,422.79	0.00	0.00	0.00	0.00	27,569,422.79
Secretaría de Trabajo y Seguridad Social	1,177,039.29	0.00	0.00	0.00	0.00	1,177,039.29
Secretaría de Desarrollo e Inclusión Social	2,202,762.29	0.00	0.00	0.00	0.00	2,202,762.29

Institución	0 a 30 días	31 a 60 días	61 a 90 días	91 a 180 días	Más de 180 días	Saldo al 31/12/2021
Administración Aduanera de Honduras	5,475,386.98	0.00	0.00	0.00	0.00	5,475,386.98
<b>Totales</b>	<b>58,916,592.73</b>	<b>0.00</b>	<b>0.00</b>	<b>0.00</b>	<b>0.00</b>	<b>58,916,592.73</b>

#### **21146 Impuestos por Pagar Fideicomisos**

El saldo de L. 10,992,529.80 refleja el monto de los impuestos por Pagar, de los Fideicomisos de la Administración Central, los que son administrados por los diferentes bancos fiduciarios.

#### **NOTA 52**

#### **2115 Donaciones, Transferencias y Subsidios por Pagar**

El saldo refleja el monto de las donaciones y transferencias otorgadas por el gobierno a las diferentes instituciones del sector público; y los subsidios que el gobierno otorga a terceros, y está integrado por las siguientes subcuentas:

Código	Descripción	31/12/2021	31/12/2020	Variación
21151	Donaciones por Pagar al Sector Público	12,000,001.21	5,169,084.15	6,830,917.06
21154	Transferencias por Pagar al Sector Público	2,586,526,376.94	2,337,619,671.35	248,906,705.59
21155	Transferencias por Pagar al Sector Privado	298,585,880.55	674,765,730.55	-376,179,850.00
21156	Transferencias por Pagar al Sector Externo	4,800,091.91	13,240,383.97	-8,440,292.06
21157	Subsidios por Pagar al Sector Público	20,069,194.65	0.00	20,069,194.65
21158	Subsidios por Pagar al Sector Privado	326,276,541.11	0.00	326,276,541.11
<b>Totales</b>		<b>3,248,258,086.37</b>	<b>3,030,794,870.02</b>	<b>217,463,216.35</b>

Las variaciones en la cuenta se deben a:

#### **Aumento:**

- En la subcuenta 21151, por el registro transferencias de fondos al Instituto Hondureño de Mercadeo Agrícola, que corresponden al mes de octubre y noviembre 2021, que quedaron pendientes de pago al cierre del ejercicio fiscal 2021.

- En la subcuenta 21154 por el registro de transferencias otorgadas: a la Universidad Nacional Autónoma De Honduras, Universidad Pedagógica Nacional Francisco Morazán, Servicios Integrales de Salud de Primer Nivel en los Municipio de Masaguara, San Isidro y Jesús de Otoro del departamento de Intibucá, Operación Fuerza Honduras Covid-19 a diferentes municipalidades del país.
- En la subcuenta 21157, por el registro de la transferencia para el cumplimiento de la tasa de interés del producto financiero para otorgar de créditos para la transformación del sector agroalimentario de Honduras.
- En la subcuenta 21158 por el registro de subsidios a los combustibles líquidos y gas licuado del petróleo, y registro de transferencias al Fideicomiso del Fondo Solidaridad y Protección Social de la Reducción de la Pobreza Extrema.

#### **Disminuciones:**

- En la subcuenta 21155 por el pago de transferencias a favor, al Instituto Interamericano de Cooperación para la Agricultura (IICA), Desembolso del Fondo Monetario Internacional que mediante PCM-025-2020 se creó la operación Honduras Solidaria, que beneficia al proyecto de asistencia solidaria al sector de transporte terrestre público de personas, para el pago de sueldos y salarios del personal 911.
- La subcuenta 21156, por el pago de transferencia realizada por: la Secretaría de Defensa por medio de las Fuerzas Armadas de Honduras a la Secretaría Protempore de la Conferencia de las Fuerzas Armadas Centroamericanas (CFAC), por la Secretaría de Relaciones Exteriores y Cooperación Internacional a: la Comisión Trinacional del Plan Trifinio, a la Corte Centroamericana de Justicia y al Parlamento Centroamericano.

#### **21151 Donaciones por Pagar al Sector Público**

El saldo representa las donaciones otorgadas por el Gobierno a las diferentes Instituciones del Sector Público, como: Universidades Nacionales e Instituciones Descentralizadas, para ejecutar gastos de funcionamiento, o ejecutar proyectos de inversión.

#### **Análisis de Antigüedad de Saldos**

<b>Institución Otorgante</b>	<b>0 a 30 días</b>	<b>31 a 60 días</b>	<b>61 a 90 días</b>	<b>91 a 180 días</b>	<b>Más de 180 días</b>	<b>31/12/2021</b>
Secretaría de Finanzas	12,000,001.21	0.00	0.00	0.00	0.00	12,000,001.21
<b>Totales</b>	<b>12,000,001.21</b>	<b>0.00</b>	<b>0.00</b>	<b>0.00</b>	<b>0.00</b>	<b>12,000,001.21</b>

### 21154 Transferencias por Pagar al Sector Público

El saldo refleja el monto de las transferencias otorgadas por el Gobierno a las diferentes Instituciones del Sector Público, como: Universidades Nacionales e Instituciones Descentralizadas, para ejecutar gastos de funcionamiento, o ejecutar proyectos de inversión.

#### Análisis de Antigüedad de Saldos

Institución Otorgante	0 a 30 días	31 a 60 días	61 a 90 días	91 a 180 días	Más de 180 días	Saldo al 31/12/2021
Secretaría de la Presidencia	2,730,217.00	0.00	0.00	0.00	0.00	2,730,217.00
Dirección Ejecutiva de Cultura, Artes y Deportes	40,000,000.00	0.00	0.00	0.00	0.00	40,000,000.00
Secretaría de Gobernación, Justicia y Descentralización	1,638,224,173.98	0.00	0.00	0.00	13,257,626.90	1,651,481,800.88
Comisión Permanente de Contingencias	7,343,179.00	0.00	0.00	0.00	0.00	7,343,179.00
Secretaría de Educación	24,708,564.00	112,500,000.00	0.00	49,114,863.00	0.00	186,323,427.00
Secretaría de Salud	595,614,126.34	0.00	0.00	20,375,241.00	0.00	615,989,367.34
Secretaría de Agricultura y Ganadería	35,885,728.00	38,428,380.50	309,474.22	0.00	0.00	74,623,582.72
Secretaría de Turismo	8,034,803.00	0.00	0.00	0.00	0.00	8,034,803.00
<b>Totales</b>	<b>2,352,540,791.32</b>	<b>150,928,380.50</b>	<b>309,474.22</b>	<b>69,490,104.00</b>	<b>13,257,626.90</b>	<b>2,586,526,376.94</b>

### 21155 Transferencias por Pagar al Sector Privado

El saldo refleja el monto de las transferencias otorgadas por el Gobierno a las diferentes Instituciones del Sector Privado, como: Hospitales, Asociaciones Hondureñas, programas Nacionales y Organizaciones no Gubernamentales.

#### Análisis de Antigüedad de Saldos

Institución Otorgante	0 a 30 días	31 a 60 días	61 a 90 días	91 a 180 días	Más de 180 días	31/12/2021
Comisionado Nacional de Derechos Humanos	0.00	0.00	0.00	1,937.18	0.00	1,937.18

Institución Otorgante	0 a 30 días	31 a 60 días	61 a 90 días	91 a 180 días	Más de 180 días	31/12/2021
Fondo Hondureño de Inversión Social	8,672,675.62	0.00	0.00	0.00	0.00	8,672,675.62
Instituto Nacional de Conservación y Desarrollo Forestal	0.00	8,000,000.00	0.00	0.00	0.00	8,000,000.00
Secretaría de la Presidencia	30,056,944.16	0.00	0.00	0.00	0.00	30,056,944.16
Dirección Ejecutiva de Cultura, Artes y Deportes	105,000.00	0.00	0.00	0.00	0.00	105,000.00
Servicio Nacional de Emprendimiento y de Pequeños Negocios	496,837.46	0.00	0.00	0.00	0.00	496,837.46
Secretaría de Gobernación, Justicia y Descentralización	0.00	0.00	4,600,000.00	0.00	0.00	4,600,000.00
Secretaría de Educación	35,010,022.54	0.00	0.00	0.00	0.00	35,010,022.54
Secretaría de Salud	10,262,589.02	0.00	2,250.00	0.00	0.00	10,264,839.02
Secretaría de Defensa	20,000,000.00	0.00	0.00	0.00	0.00	20,000,000.00
Programa Nacional de Desarrollo Rural y Urbano Sostenible	134,583,024.02	0.00	0.00	0.00	0.00	134,583,024.02
Secretaría de Desarrollo e Inclusión Social	38,510,549.86	37,500.00	0.00	0.00	0.00	38,548,049.86
Dirección Nacional de Parques y Recreación	6,474,795.16	0.00	0.00	0.00	0.00	6,474,795.16
Administración Aduanera de Honduras	0.00	207,871.99	0.00	0.00	0.00	207,871.99
Agencia Estratégica de Proyectos Productivos, Ambientales y	0.00	1,563,883.54	0.00	0.00	0.00	1,563,883.54
<b>Totales</b>	<b>284,172,437.84</b>	<b>9,809,255.53</b>	<b>4,602,250.00</b>	<b>1,937.18</b>	<b>0.00</b>	<b>298,585,880.55</b>

## 21156 Transferencias por Pagar al Sector Externo

El saldo refleja el monto de las transferencias realizadas por las Instituciones de la Administración Central, a las diferentes Instituciones y Asociaciones del Sector Externo a las que están adscritas.

### Análisis de Antigüedad de Saldos

Institución Otorgante	0 a 30 días	31 a 60 días	61 a 90 días	91 a 180 días	Más de 180 días	Saldo al 31/12/2021
Instituto Nacional de la Juventud	4,840.82	0.00	0.00	0.00	0.00	4,840.82



Institución Otorgante	0 a 30 días	31 a 60 días	61 a 90 días	91 a 180 días	Más de 180 días	Saldo al 31/12/2021
Dirección Ejecutiva de Cultura, Artes y Deportes	0.00	48,933.96	0.00	0.00	0.00	48,933.96
Secretaría de Gobernación, Justicia y Descentralización	0.00	0.00	0.00	0.00	726,186.00	726,186.00
Comisión Permanente de Contingencias	0.00	0.00	132,460.35	0.00	0.00	132,460.35
Secretaría de Educación	0.00	0.00	0.00	2,264,904.12	0.00	2,264,904.12
Secretaría de Salud	48,335.59	772.36	0.00	762.81	0.00	49,870.76
Secretaría de Relaciones Exteriores y Cooperación Internacional	38,629.89	164,724.48	0.00	0.00	0.00	203,354.37
Secretaría de Trabajo y Seguridad Social	0.00	0.00	0.00	18,066.32	0.00	18,066.32
Servicio Nacional de Sanidad e Inocuidad Agroalimentaria	0.00	1,170,359.13	0.00	0.00	0.00	1,170,359.13
Secretaría de Recursos Naturales y Ambiente (MI AMBIENTE+)	68,006.21	0.00	0.00	0.00	0.00	68,006.21
Secretaría de Energía	0.00	0.00	0.00	113,109.87	0.00	113,109.87
<b>Totales</b>	<b>159,812.51</b>	<b>1,384,789.93</b>	<b>132,460.35</b>	<b>2,396,843.12</b>	<b>726,186.00</b>	<b>4,800,091.91</b>

### 21157 Subsidios por Pagar al Sector Público

El saldo corresponde a subsidios otorgados por el Gobierno a las diferentes Instituciones del Sector Público, como: Universidades Nacionales e Instituciones Descentralizadas, para ejecutar gastos de funcionamiento, o ejecutar proyectos de inversión.

#### Análisis de Antigüedad de Saldos

Institución Otorgante	0 a 30 días	31 a 60 días	61 a 90 días	91 a 180 días	Más de 180 días	31/12/2021
Secretaría de Finanzas	20,069,194.65					20,069,194.65
<b>Totales</b>	<b>20,069,194.65</b>	<b>0.00</b>	<b>0.00</b>	<b>0.00</b>	<b>0.00</b>	<b>20,069,194.65</b>

### 21158 Subsidios por Pagar al Sector Privado

El saldo corresponde a subsidios otorgados por las Instituciones de la Administración Central, a diferentes Instituciones Privadas.

### Análisis de Antigüedad de Saldos

Institución Otorgante	0 a 30 días	31 a 60 días	61 a 90 días	91 a 180 días	Más de 180 días	31/12/2021
Comisión Nacional de Vivienda y Asentamientos Humanos	22,787,476.00	0.00	0.00	0.00	0.00	22,787,476.00
Secretaría de Energía	303,489,065.11	0.00	0.00	0.00	0.00	303,489,065.11
<b>Totales</b>	<b>303,489,065.11</b>	<b>0.00</b>	<b>0.00</b>	<b>0.00</b>	<b>0.00</b>	<b>326,276,541.11</b>

### NOTA 53

#### 2116 Deuda Pública Interna por Pagar

El saldo representa el devengo de las obras pagadas con cemento y por las que el Servicio de Administración de Rentas (SAR) emitirá Notas de Crédito, en conformidad con los Decretos 26-2013 y 45-2013 aprobados por el Congreso Nacional. La cuenta está integrada por la siguiente subcuenta:

Código	Descripción	31/12/2021	31/12/2020	Variación
21166	Ingresos por Devengar	5,987,064.86	444,320,401.87	-438,333,337.01
	<b>Totales</b>	<b>5,987,064.86</b>	<b>444,320,401.87</b>	<b>-438,333,337.01</b>

La variación en la cuenta se debe al registro de las notas de crédito aplicadas en la gestión 2015, por la Dirección Ejecutiva de Ingresos, ahora Servicio de Administración de Rentas.

### NOTA 54

#### 2117 Deuda Pública Externa por Pagar

El saldo refleja los registros por amortización, intereses y comisiones devengadas en el ejercicio actual y pendientes de pago, correspondiente a convenios de préstamos y bonos de deuda pública externa y alivios de deuda externa a cargo de la Administración Central, y que vencen en un período corriente. Es un pasivo financiero medido a costo amortizado; y está integrada por las siguientes subcuentas:

Código	Descripción	31/12/2021	31/12/2020	Variación
21173	Comisiones y otros Gastos de Deuda Pública Externa por Pagar	891,227.62	0.00	891,227.62
	<b>Totales</b>	<b>891,227.62</b>	<b>0.00</b>	<b>891,227.62</b>

La variación en la cuenta se debe al registro del Servicio de Deuda por vencimientos de comisiones de Deuda Pública Externa, que quedaron pendientes de pago al cierre del ejercicio fiscal 2021.

### **21173 Comisiones y Otros Gastos de Deuda Pública Externa por Pagar**

El monto refleja las obligaciones de pago correspondientes al Servicio de Deuda por Comisiones e intereses moratorios.

#### **Análisis de Antigüedad de Saldos**

<b>Institución</b>	<b>0 a 30 días</b>	<b>31 a 60 días</b>	<b>61 a 90 días</b>	<b>91 a 180 días</b>	<b>Más de 180 días</b>	<b>31/12/2021</b>
Deuda Pública	0.00	0.00	0.00	0.00	891,227.62	891,227.62
<b>Totales</b>	<b>0.00</b>	<b>0.00</b>	<b>0.00</b>	<b>0.00</b>	<b>891,227.62</b>	<b>891,227.62</b>

### **NOTA 55**

#### **2118 Devoluciones por Pagar**

El saldo refleja las devoluciones de impuestos reconocidos como ingresos de gestiones anteriores, y que se han cobrado o retenido por adelantado en la presentación formal y material de las declaraciones de impuestos, generando exceso de pago; y que deben ser devueltos en la gestión vigente. La cuenta está integrada por la siguiente subcuenta:

<b>Código</b>	<b>Descripción</b>	<b>31/12/2021</b>	<b>31/12/2020</b>	<b>Variación</b>
21181	Devolución de Impuestos por Pagar	2,824,921,913.20	2,779,469,512.78	45,452,400.42
<b>Totales</b>		<b>2,824,921,913.20</b>	<b>2,779,469,512.78</b>	<b>45,452,400.42</b>

La variación en la cuenta se debe al registro de los impuestos tributarios pagados de más por los obligados tributarios, y que administra el Servicio de Administración de Rentas.

### **NOTA 56**

#### **2119 Otras Cuentas por Pagar**

El saldo refleja el monto de la deuda por obligaciones a cancelar, por pagos de funcionamiento a Instituciones del Estado, pendientes de pago, que corresponden al ejercicio actual y ejercicios anteriores. La cuenta está integrada por las siguientes subcuentas:

Código	Descripción	31/12/2021	31/12/2020	Variación
21196	Otras Cuentas por Pagar	15,797,786.93	39,812,100.00	-24,014,313.07
21197	Préstamos a Empresas Públicas No Financieras por Pagar	0.00	34,175,171.56	-34,175,171.56
21198	Préstamos a Empresas Públicas Financieras por Pagar	119,122,336.00	614,761,570.00	-495,639,234.00
<b>Totales</b>		<b>134,920,122.93</b>	<b>688,748,841.56</b>	<b>-553,828,718.63</b>

Las disminuciones en la cuenta se deben a:

- En la subcuenta 21196 por el pago de transferencias al Fideicomiso para el Mejoramiento de la Infraestructura y Servicios de Islas de la Bahía.
- En la subcuenta 21197 por el pago del devengado del Convenio de Préstamo Reasignado firmado entre la Secretaría de Finanzas y la Empresa Nacional de Energía Eléctrica, que será destinado para la gestión de pasivos de la Empresa Nacional de Energía Eléctrica (ENEE), en el marco de la reforma del Sector Energía, que puede comprender reperfilamiento de las deudas, pago anticipado de títulos valores emitidos, préstamos y cualquier otra obligación contratada por dicha Empresa Estatal.
- En la subcuenta 21198 por el pago del devengado del Convenio de Préstamo Reasignado firmado entre la Secretaría de Finanzas y Banco Hondureño para la Producción y la Vivienda, que será destinado para el “Programa Global de Crédito para la Defensa del Tejido Productivo y el Empleo”.

### 21196 Otras Cuentas por Pagar

El saldo refleja el monto de la deuda por obligaciones a cancelar, por gastos de funcionamiento de Instituciones del Estado, pendientes de pago.

#### Análisis de Antigüedad de Saldos

Institución	0 a 30 días	31 a 60 días	61 a 90 días	91 a 180 días	Más de 180 días	Saldo al 31/12/2021
Secretaría de Agricultura y Ganadería	0.00	97,786.93	0.00	0.00	0.00	97,786.93
Secretaría de Coordinación General del Gobierno	0.00	0.00	0.00	0.00	15,700,000.00	15,700,000.00
<b>Totales</b>	<b>0.00</b>	<b>97,786.93</b>	<b>0.00</b>	<b>0.00</b>	<b>15,700,000.00</b>	<b>15,797,786.93</b>

### **21197 Préstamos a Empresas Públicas No Financieras por Pagar**

El saldo reflejado en la gestión anterior, corresponde al préstamos reasignado firmado entre la Secretaría de Finanzas y la Empresa Nacional de Energía Eléctrica, que será destinado para la gestión de pasivos de la Empresa Nacional de Energía Eléctrica.

### **21198 Préstamos a Empresas Públicas Financieras por Pagar**

El saldo refleja el monto de préstamos otorgados por las Instituciones de la Administración Central a las Empresas Públicas Financieras.

#### **Análisis de Antigüedad de Saldos**

<b>Institución</b>	<b>0 a 30 días</b>	<b>31 a 60 días</b>	<b>61 a 90 días</b>	<b>91 a 180 días</b>	<b>Más de 180 días</b>	<b>Saldo al 31/12/2021</b>
Secretaría de Finanzas	0.00	0.00	0.00	0.00	119,122,336.00	119,122,336.00
	<b>0.00</b>	<b>0.00</b>	<b>0.00</b>	<b>0.00</b>	<b>119,122,336.00</b>	<b>119,122,336.00</b>

### **NOTA 57**

#### **2131 Fondos de Tercero en Custodia y Garantía**

El saldo refleja el monto total de los valores adeudados a terceros, recibidos en custodia para su devolución posterior; fondos de las Instituciones Descentralizadas, Empresas Públicas, Universidades y Gobiernos Locales que operan con la CUT; y Retenciones efectuadas a los Productores para ser aplicado a los Préstamos, que los mismos mantienen con los Bancos Fiduciarios; y está integrada por las siguientes subcuentas:

<b>Código</b>	<b>Descripción</b>	<b>31/12/2021</b>	<b>31/12/2020</b>	<b>Variación</b>
21311	Fondos de Terceros Recibidos en Custodia	36,741,793.41	99,974,171.68	-63,232,378.27
21312	Fondos de Terceros Recibidos en Garantía	76,643,502.13	75,956,969.46	686,532.67
21313	Fondos de Terceros en la CUT	1,576,651,852.99	4,095,745,038.43	-2,519,093,185.44
21314	Embargos Judiciales en Custodia	253,252,057.56	268,183,100.24	-14,931,042.68
21315	Fondos de Terceros Fideicomisos	0.00	5,456,282.94	-5,456,282.94
<b>Totales</b>		<b>1,943,289,206.09</b>	<b>4,545,315,562.75</b>	<b>-2,602,026,356.66</b>

1. El saldo de la subcuenta 21312 Fondos de Terceros Recibidos en Garantía debe ser consistente con el saldo de la cuenta bancaria No. 11101010003342 TGR-Garantía por Ejecución de Contratos 2002-2, la diferencia reflejada entre las dos cuentas se debe a registros realizados para el pago de devolución al beneficiario final.
2. El saldo de la subcuenta 21313 Fondos de Terceros en la CUT debe ser consistente con la sumatoria de saldos de las Instituciones Descentralizadas, Empresas Públicas, Universidades y la Alcaldía Municipal del Distrito Central registradas en la subcuenta 11121 Cuenta Única de Tesorería, la diferencia reflejada entre las dos subcuentas se debe a que en la gestión 2018, la Secretaría de Coordinación General de Gobierno, Institución Cabecera del Instituto Nacional de Estadísticas, no regularizó el total de los traslado de fondos de la Cuenta Especial a las Libretas Operativas de la Cuenta Única del Tesoro; lo anterior fue porque no contaban con presupuesto, por lo que la Contaduría General de la República lo registró mediante asientos manuales. En la gestión 2019, la Secretaría de Coordinación General de Gobierno regularizó los traslados imputándolo al presupuesto de la gestión, generando inconsistencia que no fue subsanada por no contar con toda la documentación soporte.
3. El saldo de la subcuenta 21314 Embargos Judiciales en Custodia debe ser consistente con el saldo de la cuenta bancaria No. 11101010003334 TGR-Cuenta de Embargos 2002-2, la diferencia reflejada entre las dos cuentas se debe a valores deducidos por órdenes judiciales, pendientes de transferir de la Cuenta Única del Tesoro (CUT) a la Cuenta de Embargos.

Las variaciones en la cuenta se deben a:

**Aumentos:**

- En la subcuenta 21312 por el registro de las obligaciones correspondientes a garantías, retenidas a los Contratistas por las obras en ejecución.

**Disminuciones:**

- En la subcuenta 21311 por el pago de fondos al programa Fondos de Contraparte del Programa Alianza Corredor Seco en base a Procedimientos establecidos.
- En la subcuenta 21313 por el uso de los Fondos que las Instituciones Descentralizadas tienen en la Cuenta Única de la Tesorería.

- La subcuenta 21314 por el pago de órdenes judiciales para realizar devolución a los Beneficiarios.
- La subcuenta 21315 por la reclasificación de saldos a las subcuentas 21115, 21136, 21137, 21138, 21146, 21714, 21718 y 21719.

### **21311 Fondos de Tercero Recibidos en Custodia**

El saldo refleja el monto total de los valores adeudados a terceros, por concepto de impuesto sobre venta, impuestos por servicios de vías públicas y tributos al consumo de combustible utilizados en la generación de energía eléctrica, para una devolución posterior; así como fondos provenientes del Programa Alianza Corredor Seco.

Descripción	31/12/2021	31/12/2020	Variación
Cuenta del Desafío del Milenio-Honduras - Inversión Estratégica de Honduras (INVEST-HONDURAS)	1,205,678.31	1,205,678.31	0.00
Servicios Financieros de la Administración Central	35,536,115.10	98,768,493.37	-63,232,378.27
<b>Totales</b>	<b>36,741,793.41</b>	<b>99,974,171.68</b>	<b>-63,232,378.27</b>

### **21312 Fondos de Terceros Recibidos en Garantía**

El saldo refleja el monto de los fondos propiedad de terceros, retenidos a los contratistas para garantía de las obras de construcción y otros servicios técnicos profesionales que requieren garantía de trabajo.

Descripción	31/12/2021	31/12/2020	Variación
Secretaría de Finanzas	76,393,705.15	75,673,542.16	720,162.99
Servicios Financieros de la Administración Central	249,796.98	283,427.30	-33,630.32
<b>Totales</b>	<b>76,643,502.13</b>	<b>75,956,969.46</b>	<b>686,532.67</b>

### **21313 Fondos de Terceros en la CUT**

El saldo refleja el monto de los fondos de las Instituciones Descentralizadas, Empresas Públicas, y Gobiernos locales que operan con la CUT, los cuales son recibidos de manera transitoria en la cuenta Única de Tesorería (CUT), y registrados en sus respectivas libretas, por concepto de

ingresos propios, transferencias y otras operaciones, que deben ser operados de acuerdo con lo ordenado por sus titulares y autoridades.

<b>Descripción</b>	<b>31/12/2021</b>	<b>31/12/2020</b>	<b>Variación</b>
Alcaldía Municipal del Distrito Central	0.77	0.97	-0.20
Comisión Nacional Pro Instalaciones Deportivas y Mejoramiento del Deporte	12,447,816.43	6,399,243.42	6,048,573.01
Comisión para la Defensa y Promoción de la Competencia	18,050,932.20	8,795,097.28	9,255,834.92
Comité Nacional de Prevención Contra la Tortura, Tratos Crueles, Inhumanos o Degradantes	0.00	296.72	-296.72
Confederación Deportiva Autónoma de Honduras (CONDEPAH)	779,723.67	195,695.78	584,027.89
Consejo Nacional Supervisor de Cooperativas	39,741,447.78	26,346,585.92	13,394,861.86
Empresa de Correos de Honduras	4,271,400.98	7,559,496.99	-3,288,096.01
Empresa Nacional de Energía Eléctrica	191,052,497.44	2,911,435,615.57	-2,720,383,118.13
Empresa Nacional Portuaria	679,658,657.77	410,480,125.34	269,178,532.43
Ferrocarril Nacional de Honduras	1,475,640.32	1,530,730.80	-55,090.48
Instituto Hondureño de Antropología e Historia	5,899,935.53	3,273,464.60	2,626,470.93
Instituto Hondureño de Ciencia, Tecnología e Innovación	12,656,231.09	5,244,624.55	7,411,606.54
Instituto Hondureño de Mercadeo Agrícola	22,353,774.37	7,402,732.26	14,951,042.11
Instituto Hondureño de Turismo	188,650,956.53	218,302,233.43	-29,651,276.90
Instituto Hondureño para la Prevención y Tratamiento del Alcoholismo, Drogadicción y Farmacodependencia	2,783,149.49	2,550,859.71	232,289.78
Instituto Nacional Agrario	119,813,682.98	94,157,448.26	25,656,234.72
Instituto Nacional de Estadísticas	55,556,602.10	52,430,280.09	3,126,322.01
Instituto Nacional de la Mujer	8,843,861.59	6,239,713.77	2,604,147.82
Servicio Autónomo Nacional de Acueductos y Alcantarillados	86,883,093.55	255,998,926.79	-169,115,833.24
Suplidora Nacional de Productos Básicos	31,832,581.68	4,868,718.30	26,963,863.38
Universidad de Ciencias Forestales	18,615,710.92	29,688,130.90	-11,072,419.98
Universidad Nacional de Agricultura	75,284,155.80	42,845,016.98	32,439,138.82
<b>Totales</b>	<b>1,576,651,852.99</b>	<b>4,095,745,038.43</b>	<b>-2,519,093,185.44</b>



### 21314 Embargos Judiciales en Custodia

El saldo refleja el monto de los fondos ordenados retener como embargos por órdenes judiciales, pertenecientes a servidores públicos y proveedores del gobierno, para ser transferidos a terceros o mantenerlos en custodia hasta que los respectivos jueces determinen su destino.

Las deducciones por embargos se clasifican por:

1. **Embargos Sueldos Administrativo:** son las deducciones aplicadas sobre salarios de los funcionarios que laboran en las Instituciones de la Administración Central, exceptuando a los docentes.
2. **Embargos Beneficios Administrativo:** son las deducciones aplicadas sobre los decimotercer y decimocuarto salario, y bonificación de vacaciones de los funcionarios que laboran en las Instituciones de la Administración Central, exceptuando a los docentes.
3. **Embargos Sueldo Docentes:** son las deducciones aplicadas sobre salarios y vacaciones de los docentes que laboran para la Secretaría de Educación.
4. **Embargos ENEE:** son las deducciones aplicadas sobre salarios y vacaciones de los funcionarios que laboran para la Empresa Nacional de Energía Eléctrica (ENEE).

Descripción	31/12/2021	31/12/2020	Variación
Embargos Sueldo Administrativo	2,837,954.15	3,076,374.14	-238,419.99
Embargos Beneficios Administrativo	240,434,404.48	253,537,782.48	-13,103,378.00
Embargos Décimo Tercero Docentes	4,623,081.61	4,488,834.85	134,246.76
Embargos Décimo Cuarto Docentes	0.00	10,024.34	-10,024.34
Embargos Sueldo Docentes	4,341,973.43	4,598,161.21	-256,187.78
Embargos ENEE	1,014,643.89	2,471,923.22	-1,457,279.33
<b>Totales</b>	<b>253,252,057.56</b>	<b>268,183,100.24</b>	<b>-14,931,042.68</b>

### 21315 Fondos de Terceros Fideicomisos

El saldo representa las retenciones efectuadas a los productores para ser aplicado a los préstamos, que los mismos mantienen con el Banco Fiduciario.

Descripción	31/12/2021	31/12/2020	Variación
Acceso al Crédito Agrícola MCA-Honduras	0.00	730,978.23	-730,978.23
Administración e Inversión para el Programa Nacional para la Reactivación del Sector Agro Alimentario de Honduras (FIRSA)	0.00	783,924.52	-783,924.52
Comisión Nacional de Vivienda y Asentamientos Humanos (CONVIVIENDA),	0.00	167,938.77	-167,938.77
Construcción Carretera el Obispo-Empalme con Carretera a la Esperanza, Rehabilitación San Miguelito-San Juan, Bacheo San Juan Gracias Santa Rosa de Copan.	0.00	811,274.40	-811,274.40
Crédito Supervisado	0.00	104.34	-104.34
Fideicomiso Contrato de Administración de Garantía Soberana y Fiduciaria otorgada por el Gobierno de Honduras (FOGASO)	0.00	-719,456.61	719,456.61
Fideicomiso Fondo de Garantía Complementaria del programa de Acceso a la tierra y en el Proyecto de Competitividad Rural(FONGAC-PACTA-CONRURAL)	0.00	38,138.87	-38,138.87
Fideicomiso Fondo de Garantía Complementaria del Programa de Acceso a la Tierra (FONGAC-PACTA)	0.00	-22,021.74	22,021.74
Fideicomiso Fondo para el Desarrollo Empresarial de los Profesionales Agrícolas (AGRONOMOS)	0.00	93,373.46	-93,373.46
Fideicomiso Pequeña Industria	0.00	-18,445.36	18,445.36
Fideicomiso Producción de Granos Básicos	0.00	51,810.41	-51,810.41
Fideicomiso Programa de Vivienda Ciudadana y Crédito Solidario (PROVICCSOL)	0.00	151,077.92	-151,077.92
Fondo para el fomento de la micro, pequeña y mediana empresa. (FOMIPYME)	0.00	3,204,053.13	-3,204,053.13
Fondos para la Reconversión de Fincas Productoras de Granos Básicos (FIMA)	0.00	-51,810.41	51,810.41
Línea Especial de Crédito para Bananeros Independientes y Otros (FONBAIN)	0.00	43,180.19	-43,180.19
Marina Mercante	0.00	162,162.82	-162,162.82
Subsidio de vivienda para la gente	0.00	30,000.00	-30,000.00
<b>Totales</b>	<b>0.00</b>	<b>5,456,282.94</b>	<b>-5,456,282.94</b>

## **NOTA 58**

### **2141 Cuentas por Pagar de Ejercicios Anteriores**

El saldo refleja el monto total de las cuentas por pagar a proveedores y contratistas, que no fueron pagados en el año que se devengaron, y está integrado por las siguientes cuentas:

<b>Código</b>	<b>Descripción</b>	<b>31/12/2021</b>	<b>31/12/2020</b>	<b>Variación</b>
21411	Cuentas por Pagar Comerciales de Ejercicios Anteriores	282,080,393.13	258,818,751.90	23,261,641.23
21412	Cuentas por Pagar Contratistas de Ejercicios Anteriores	59,679,341.96	60,934,257.72	-1,254,915.76
21413	Otras Cuentas por pagar de Ejercicios Anteriores	2,191,161.15	13,423,059.69	-11,231,898.54
<b>Totales</b>		<b>343,950,896.24</b>	<b>333,176,069.31</b>	<b>10,774,826.93</b>

Las variaciones se deben a:

#### **Aumento:**

- En la subcuenta 21411, es por el registro de servicios de: telefonía fija, publicidad, alquileres de edificios, compra de equipo, contratos de consultorías, que no fueron pagados en el año que se devengaron.

#### **Disminuciones:**

- La subcuenta 21412 por el pago de los contratos de construcción, reparación, mantenimiento y supervisión de proyectos en ejecución, que no fueron pagados en el año que se devengaron.
- En la subcuenta 21413 por el pago de gastos de funcionamiento de Instituciones del Estado, pendientes de pago y que no fueron pagados en el año que se devengaron.

### **21411 Cuentas por Pagar Comerciales de Ejercicios Anteriores**

El saldo refleja el monto de los gastos por servicios públicos, contratos de arrendamiento, viáticos, servicios de alimentación en capacitaciones, pasajes, entre otros gastos, que no fueron pagados en el año que se devengaron.

### **21412 Cuentas por Pagar Contratistas de Ejercicios Anteriores**

Refleja los valores adeudados por contratos de construcción, reparación, mantenimiento y supervisión de proyectos en ejecución, que no fueron cancelados en el año que fue devengado.

### **21413 Otras Cuentas por pagar de Ejercicios Anteriores**

El saldo refleja las obligaciones contraídas por Servicios Financieros de la Administración Central, el Poder Judicial y el Ministerio Público, que no fueron pagados en el año que se devengaron.

### **NOTA 59**

#### **2142 Sueldos por Pagar de Ejercicios Anteriores**

El saldo refleja el monto de las obligaciones por sueldos y salarios al personal de las Secretarías de Estado mediante planillas por personal permanente, de contrato y jornales, honorarios profesionales y gastos de representación a funcionarios de las Secretarías de Estado, que no fueron pagados en el año que se devengaron; y está integrado por las siguientes cuentas:

<b>Código</b>	<b>Descripción</b>	<b>31/12/2021</b>	<b>31/12/2020</b>	<b>Variación</b>
21421	Sueldos por Pagar Funcionarios de Ejercicios Anteriores	41,002,349.75	40,722,379.46	279,970.29
21422	Sueldos por pagar Docentes de Ejercicios Anteriores	2,400,650.65	2,400,650.65	0.00
21424	Gastos de Representación por Pagar de Ejercicios Anteriores	1,850,394.54	1,490,499.65	359,894.89
21425	Otros Servicios No Personales por Pagar de Ejercicios Anteriores	5,331,741.91	3,813,211.91	1,518,530.00
<b>Totales</b>		<b>50,585,136.85</b>	<b>48,426,741.67</b>	<b>2,158,395.18</b>

Los aumentos se deben a:

- En la subcuenta 21421 por el registro de sueldos y salarios al personal de las secretarías de Estado que no fueron pagados en el año que se devengaron.
- En la subcuenta 21424 por registro de gastos de representación, ejecutados en gestiones anteriores y que no fueron pagados en el año que se devengaron.
- En la subcuenta 21425 por el registro de servicios no personales, ejecutados en gestiones anteriores y que no fueron pagados en el año que se devengaron.

#### **21421 Sueldos por Pagar Funcionarios de Ejercicios Anteriores**

El saldo refleja el monto de las obligaciones por sueldos y salarios al personal de las secretarías de Estado mediante planillas por personal permanente, de contrato y jornales; que

no fueron pagados en el año que se devengaron.

#### **21422 Sueldos por Pagar Docentes de Ejercicios Anteriores**

El saldo refleja el monto de las obligaciones por sueldos y salarios de Docentes, que no fueron pagados en el año que se devengaron.

#### **21424 Gastos de Representación por Pagar de Ejercicios Anteriores**

El saldo refleja las erogaciones efectuadas funcionarios que ejercen funciones de dirección o administración en cualquier dependencia del Estado, para representarlas en congresos, convenciones, reuniones de trabajo, de análisis o en general en la atención de asuntos relacionados con su cargo, que no fueron pagados en el año que se devengaron.

#### **21425 Otros Servicios No Personales por Pagar de Ejercicios Anteriores**

El saldo refleja el monto de las obligaciones por honorarios profesionales a personas y empresas de servicio nacionales y extranjeras contratadas por las Secretarías de Estado, que no fueron pagados en el año que se devengaron.

### **NOTA 60**

#### **2143 Contribuciones y Deducciones por Pagar de Ejercicios Anteriores**

El saldo refleja el monto de las obligaciones patronales, deducciones a empleados y pago de prestaciones sociales, que no fueron pagados en el año que se devengaron. Es un pasivo financiero que comprende transacciones con partes relacionadas y está integrada por las siguientes subcuentas:

<b>Código</b>	<b>Descripción</b>	<b>31/12/2021</b>	<b>31/12/2020</b>	<b>Variación</b>
21431	Contribuciones Patronales por Pagar de Ejercicios Anteriores	107,425,813.47	832,994,862.71	-725,569,049.24
21433	Beneficios y Compensaciones por Pagar de Ejercicios Anteriores	15,868,224.66	14,835,491.36	1,032,733.30
21434	Deducciones por Pagar de Ejercicios Anteriores	95,539.33	95,539.33	0.00
<b>Totales</b>		<b>123,389,577.46</b>	<b>847,925,893.40</b>	<b>-724,536,315.94</b>

Las variaciones en la cuenta se deben a:

#### **Aumento:**

- En la subcuenta 21433, por el registro de obligaciones de prestaciones sociales y otras retribuciones, que no fueron pagados en el año que se devengaron.

**Disminución:**

- En la subcuenta 21431, se debe al pago de contribuciones patronales, correspondientes a gestiones anteriores.

**21431 Contribuciones Patronales por Pagar de Ejercicios Anteriores**

El saldo de refleja el monto de las obligaciones patronales hacia Entes Públicos y Privados que operan sobre las retribuciones por servicios personales, que no fueron pagados en el año que se devengaron.

**21433 Beneficios y Compensaciones por Pagar de Ejercicios Anteriores**

El saldo refleja el monto de las obligaciones por pago de prestaciones sociales y otras retribuciones al personal, que no fueron pagados en el año que se devengaron.

**21434 Deducciones por Pagar de Ejercicios Anteriores**

El saldo de refleja las obligaciones que tiene la Tesorería General de la República hacia Entes Públicos y Privados como ser (cooperativas, bancos, sindicatos e instituciones de seguridad social), que no fueron pagados en el año que se devengaron.

**NOTA 61**

**2144 Cargas Fiscales por Pagar de Ejercicios Anteriores**

El saldo representa el monto adeudado por tasas e impuestos u otras obligaciones fiscales semejantes y las multas y recargos sobre estos impuestos, que no fueron pagados en el año que se devengaron; y está integrado por las siguientes subcuentas:

<b>Código</b>	<b>Descripción</b>	<b>31/12/2021</b>	<b>31/12/2020</b>	<b>Variación</b>
21441	Impuestos por Pagar de Ejercicios Anteriores	346,968.31	346,968.31	0.00
21442	Derechos y Tasas por Pagar Ejercicios Anteriores	719,242.85	719,242.85	0.00
21443	Multas y Recargos por Pagar Ejercicios Anteriores	18,765.61	18,765.61	0.00
21444	Gastos Judiciales por Pagar Ejercicios Anteriores	2,489,599.72	2,489,599.72	0.00
<b>Totales</b>		<b>3,574,576.49</b>	<b>3,574,576.49</b>	<b>0.00</b>

**21441 Impuestos por Pagar de Ejercicios Anteriores**

El saldo representa el monto adeudado por tasas e impuestos u otras obligaciones fiscales semejantes, que no fueron pagados en el año que se devengaron.

#### **21442 Derechos y Tasas por Pagar de Ejercicios Anteriores**

El saldo representa el monto adeudado por tasas e impuestos u otras obligaciones fiscales semejantes, que no fueron pagados en el año que se devengaron.

#### **21443 Multas y Recargos por Pagar de Ejercicios Anteriores**

El saldo de la subcuenta corresponde a gastos ejecutados por las Secretaría de Educación y Salud, que no fueron pagados en el año que se devengaron.

#### **21444 Gastos Judiciales por Pagar de Ejercicios Anteriores**

El saldo representa el monto adeudado por demandas al Estado de Honduras, por diferencias en contratos de rehabilitación de carreteras, y sentencias judiciales emitidas para el reintegro y pago de salarios dejados de percibir, que no fueron pagados en el año que se devengaron.

### **NOTA 62**

#### **2145 Transferencias y Subsidios por Pagar de Ejercicios Anteriores**

El saldo refleja el monto de las transferencias otorgados por el Gobierno a las diferentes instituciones del sector público y los subsidios que el Gobierno otorga a terceros, que no fueron pagados en el año que se devengaron. Está integrado por las siguientes subcuentas:

<b>Código</b>	<b>Descripción</b>	<b>31/12/2021</b>	<b>31/12/2020</b>	<b>Variación</b>
21451	Transferencias al Sector Público por Pagar de Ejercicios Anteriores	107,902,388.92	144,307,596.11	-36,405,207.19
21452	Transferencias al Sector Privado por Pagar de Ejercicios Anteriores	218,151,878.74	367,184,938.59	-149,033,059.85
21453	Subsidios al Sector Público por Pagar de Ejercicios Anteriores	57,461,331.00	64,961,331.00	-7,500,000.00
21454	Subsidios al Sector Privado por Pagar de Ejercicios Anteriores	1,019,636.49	1,019,636.49	0.00
21457	Transferencias al Sector Externo por Pagar de Ejercicios Anteriores	13,128,189.40	11,206,060.42	1,922,128.98
<b>Totales</b>		<b>397,663,424.55</b>	<b>588,679,562.61</b>	<b>-191,016,138.06</b>

Las variaciones en la cuenta se deben a:

#### **Aumento:**

- En la subcuenta 21457 por el registro de transferencias a Instituciones y Asociaciones del Sector Externo a las que estamos adscritas, que no fueron pagados en el año que se devengaron.

**Disminuciones:**

- En la subcuenta 21451 por el pago de transferencias convertidos de gestiones anteriores.
- En la subcuenta 21452 por el pago de la transferencia a: el Programa de Televisión Educativa Hondureña (tele básica), Academia Nacional Penitenciaria, al Fideicomiso Comisión Nacional de Vivienda y Asentamientos Humanos.
- En la subcuenta 21453 por el pago de transferencia a la Suplidora Nacional de Productos Básicos, devengada en la gestión 2012.

**21451 Transferencias al Sector Público por Pagar de Ejercicios Anteriores**

El saldo refleja el monto de las transferencias otorgadas por el Gobierno a las diferentes Instituciones del Sector Público, como: Universidades Nacionales e Instituciones Descentralizadas, para ejecutar gastos de funcionamiento, o ejecutar proyectos de inversión, que no fueron pagados en el año que se devengaron.

**21452 Transferencias al Sector Privado por Pagar de Ejercicios Anteriores**

El saldo refleja el monto de las transferencias otorgadas por el Gobierno a las diferentes Instituciones del Sector Privado, como: Hospitales, Asociaciones Hondureñas, programas Nacionales y Organizaciones no Gubernamentales, que no fueron pagados en el año que se devengaron.

**21453 Subsidios al Sector Público por Pagar de Ejercicios Anteriores**

El saldo que refleja corresponde a subsidios otorgados a las diferentes Instituciones del Sector Público, como: Universidades Nacionales e Instituciones Descentralizadas, para ejecutar gastos de funcionamiento, o ejecutar proyectos de inversión, que no fueron pagados en el año que se devengaron.

**21454 Subsidios al Sector Privado por Pagar de Ejercicios Anteriores**

El saldo refleja el monto de los subsidios otorgados por el Gobierno a las diferentes Instituciones del Sector Privado, como: Hospitales, Asociaciones Hondureñas, programas Nacionales, Organizaciones no Gubernamentales y al sector transporte, que no fueron pagados en el año que se devengaron.



### **21457 Transferencias al Sector Externo por Pagar de Ejercicios Anteriores**

El saldo refleja el monto de las transferencias realizadas por las Instituciones de la Administración Central, a las diferentes Instituciones y Asociaciones del Sector Externo a las que están adscritas, que no fueron pagadas en el año que se devengaron.

### **NOTA 63**

#### **2147 Deuda Pública Interna por Pagar de Ejercicios Anteriores**

El saldo representa los gastos de comisiones de deuda pública interna, que no fueron pagados en el año que se devengaron.

<b>Código</b>	<b>Descripción</b>	<b>31/12/2021</b>	<b>31/12/2020</b>	<b>Variación</b>
21473	Comisiones y otros Gastos de Deuda Pública Interna por Pagar de Ejercicios Ante	1,393.88	1,393.88	0.00
<b>Totales</b>		<b>1,393.88</b>	<b>1,393.88</b>	<b>0.00</b>

### **NOTA 64**

#### **2149 Préstamos y Títulos por Pagar de Ejercicios Anteriores**

El saldo representa los préstamos otorgados a la Empresa Nacional de Energía Eléctrica y al Banco Hondureño para la Producción y la Vivienda, devengados en gestiones anteriores.

<b>Código</b>	<b>Descripción</b>	<b>31/12/2021</b>	<b>31/12/2020</b>	<b>Variación</b>
21497	Préstamos a Empresas Públicas No Financieras por Pagar de Ejercicios Anteriores	83,994,629.58	49,819,458.02	34,175,171.56
21498	Préstamos a Empresas Públicas Financieras por Pagar de Ejercicios Anteriores	614,761,570.00	0.00	614,761,570.00
<b>Totales</b>		<b>698,756,199.58</b>	<b>49,819,458.02</b>	<b>648,936,741.56</b>

Los aumentos en la cuenta se deben a:

- En la subcuenta 21497 por la conversión de gastos del préstamo reasignado entre la Secretaría de Finanzas y la Empresa Nacional de Energía Eléctrica, pendiente de pago al cierre del ejercicio fiscal 2020.

- En la subcuenta 21498 por la conversión de gastos del préstamo reasignado entre la Secretaría de Finanzas y el Banco Hondureño para la Producción y la Vivienda, pendiente de pago al cierre del ejercicio fiscal 2020.

#### **21497 Préstamos a Empresas Públicas No Financieras por Pagar de Ejercicios Anteriores**

El saldo refleja el préstamo reasignado entre la Secretaría de Finanzas y la Empresa Nacional de Energía Eléctrica, otorgado con fondos del “Bono Soberano de la República de Honduras”.

#### **21498 Préstamos a Empresas Públicas Financieras por Pagar de Ejercicios Anteriores**

El saldo refleja el préstamo reasignado entre la Secretaría de Finanzas y el Banco Hondureño para la Producción y la Vivienda, otorgado con fondos del Préstamo BCIE 2248, tramo A.

### **NOTA 65**

#### **2151 Fondos por Reintegrar**

El saldo refleja el monto total de la obligación que contraen las Instituciones de la Administración Central por los préstamos, que la Secretaría de Finanzas les otorga mediante Decretos o Acuerdos Legales, para ser restituidos en un plazo de doce meses, con la disponibilidad de los recursos presupuestados y/o los desembolsos que recibirá de los organismos externos.

Descripción	Fecha del Contrato	31/12/2021	31/12/2020	Variación
Secretaría de Agricultura y Ganadería	19/11/2014	15,000,000.00	15,000,000.00	0.00
<b>Totales</b>		<b>15,000,000.00</b>	<b>15,000,000.00</b>	<b>0.00</b>

El saldo de esta cuenta debe ser consistente con el saldo de la cuenta de activo 1171 Fondos por Reintegrar, la diferencia reflejada entre las dos cuentas se debe a:

1. En la subcuenta 1171, por el activo, se aprobó el préstamo por L. 170,000,000.00 al Instituto Nacional Penitenciario mediante acuerdo Ejecutivo No 254-2017 del 22 de mayo de 2017 con fondos del Tesoro Nacional el cual será cancelado con los fondos provenientes del Fideicomiso de Inversiones y Asignaciones (FINA).
2. En la subcuenta 1171 se revirtió el préstamo por L. 15,000,000.00 de la Secretaría de Agricultura y Ganadería (SAG), por corresponder a un préstamo otorgado con fondos

del patrimonio del Fideicomiso Administración e Inversión para el Programa Nacional para la Reactivación del Sector Agro-Alimentario de Honduras (FIRSA); los que fueron transferidos a la Secretaría directamente de la cuenta bancaria del fideicomiso.

#### NOTA 66

##### 2161 Fondos en Fideicomiso por Pagar

El saldo de la cuenta refleja las obligaciones por los montos invertidos en cada uno de los proyectos, que se encuentran pendientes de pago y que corresponden a la gestión actual, bajo la figura de Fideicomiso.

Código	Descripción	31/12/2021	31/12/2020	Variación
21611	Fondos en Fideicomiso por Pagar	286,895,654.15	93,476,915.79	193,418,738.36
<b>Totales</b>		<b>286,895,654.15</b>	<b>93,476,915.79</b>	<b>193,418,738.36</b>

La variación en la cuenta se debe al registro de los Desembolsos para los Fideicomisos: Fondo de Solidaridad y Protección Social para la Reducción de la Pobreza Extrema, Centro Civico, Consejo de Seguridad Vial, Infraestructura Vial, Fondo de Garantías de Plan de Alivio Solidario del Transporte Publico Terrestre de Honduras.

#### NOTA 67

##### 2171 Otros Pasivos Corrientes

El saldo refleja las obligaciones de pago de los Fideicomisos de la Administración Central. Que son administrados por los diferentes bancos fiduciarios.

Código	Descripción	31/12/2021	31/12/2020	Variación
21714	Acreedores por Pagar Fideicomisos	6,836,270.34	7,082,092.54	-245,822.20
21718	Comisiones por Pagar Fideicomisos	8,699,008.31	8,493,716.32	205,291.99
21719	Intereses por Pagar Fideicomisos	1,768,726.12	440,426.58	1,328,299.54
<b>Totales</b>		<b>17,304,004.77</b>	<b>16,016,235.44</b>	<b>1,287,769.33</b>

Las variaciones en la cuenta se deben a:

#### Aumentos:

- En la subcuenta 21718, por la reclasificación parcial del saldo de la subcuenta 21315 Fondos de Terceros en Fideicomiso, correspondiente a la gestión 2016, 2017, 2018 y

2019; en vista que la subcuenta 21718 no se había creado en el Plan Único de Cuentas de esas gestiones.

- En la subcuenta 21719, por la reclasificación parcial del saldo de la subcuenta 21315 Fondos de Terceros en Fideicomiso, correspondiente a la gestión 2017, 2018, 2019 y 2020; en vista que la subcuenta 21719 no se había creado en el Plan Único de Cuentas de esa gestión.

#### **Disminución:**

- En la subcuenta 21714, por la reclasificación parcial del saldo de la subcuenta 21315 Fondos de Terceros en Fideicomiso, correspondiente a la gestión 2016, 2017, 2018, 2019 y 2020; en vista que la subcuenta 21714 no se había creado en el Plan Único de Cuentas de esas gestiones.

#### **21714 Acreedores por Pagar Fideicomisos**

El saldo de L. 6,836,270.34 refleja el monto de los Acreedores por Pagar, de los Fideicomisos de la Administración Central, administrados por los diferentes bancos fiduciarios.

#### **21718 Comisiones por Pagar Fideicomisos**

El saldo de L. 8,699,008.31 refleja el monto de las Comisiones por Pagar, de los Fideicomisos de la Administración Central, administrados por los diferentes bancos fiduciarios.

#### **21719 Intereses por Pagar Fideicomisos**

El saldo de L. 1,768,726.12 refleja el monto de los Intereses por Pagar, de los Fideicomisos de la Administración Central, administrados por los diferentes bancos fiduciarios.

#### **NOTA 68**

##### **2181 Fideicomiso por Pagar de Ejercicios Anteriores**

El saldo de esta cuenta refleja las obligaciones por los montos invertidos en cada uno de los proyectos bajo la figura de Fideicomisos, que se encuentran pendientes de pago y que corresponden a gestiones anteriores.

Código	Descripción	31/12/2021	31/12/2020	Variación
21811	Fondos en Fideicomiso por Pagar de Ejercicios Anteriores	718,095,404.51	798,727,520.06	-80,632,115.55

Código	Descripción	31/12/2021	31/12/2020	Variación
21814	Fideicomiso para Financiar Diferentes Programas y Proyectos de Corto Plazo por Pagar de Ejercicios Anteriores	0.00	386,100.75	-386,100.75
21817	Fideicomiso Construcción Carretera Obispo-Empalme Carretera la Esperanza; Rehabilitación San Miguel Bacheo San Juan-Gracias-Santa Rosa de Copán y Mantenimiento Esperanza-Santa Rosa por Pagar de Ejercicios Anteriores	0.00	130,000,000.00	-130,000,000.00
<b>Totales</b>		<b>718,095,404.51</b>	<b>929,113,620.81</b>	<b>-211,018,216.30</b>

El saldo de la subcuenta 21811 Fondos en Fideicomiso por Pagar de Ejercicios Anteriores, está integrado así: Fondo de Inversión de Telecomunicaciones y las Tecnologías de la Información L. 418,012,671.26, Administración e Inversión para el Programa Nacional para la Reactivación del Sector Agroalimenticio de Honduras L. 700,000.00, Estructuración, Financiamiento y Desarrollo del Proyecto de Modernización, Mejoramiento, Administración y Operación del Sistema de Control Migratorio y Emisión de Pasaportes de Honduras L. 176,782,733.25, Mejoramiento de la Infraestructura Vial de los Departamentos de Colón y Atlántida L. 117,600,000.00, Para la Conversion en el Sistema de Carburacion de Taxis L. 5,000,000.00.

Las disminuciones en la cuenta se deben a:

- En la subcuenta 21811 por el pago de los Devengados convertidos para los Fideicomisos: Fondo de Inversión de Telecomunicaciones y las Tecnologías de la Información, Administración e Inversión para el Programa Nacional Para la Reactivación del Sector Agroalimenticio de Honduras, Estructuración, Financiamiento y Desarrollo del Proyecto de Modernización, Mejoramiento, Administración y Operación del Sistema de Control Migratorio y Emisión de Pasaportes de Honduras, Mejoramiento de la Infraestructura Vial de los Departamentos de Colon y Atlántida, Para la Conversión en el Sistema de Carburación de Taxis, Fondo de Solidaridad con el Migrante Hondureño, Mejoramiento de la Infraestructura y Servicios de Islas de la Bahía y Construcción del Aeropuerto Internacional de Palmerola.
- En la subcuenta 21814 por el pago de los devengados convertidos para el Fideicomiso Proyecto Interconector Vial Regional II Tramo CA- Norte.

- En la subcuenta 21817 por el pago de devengados convertidos para el Fideicomiso Construcción Carretera El Obispo, Empalme con Carretera a la Esperanza, rehabilitación San Miguelito-San Juan, Bacheo del tramo San Juan Gracias- Santa Rosa de Copan y Mantenimiento de la Carretera desde la Esperanza- Santa- Rosa de Copan.

## NOTA 69

### 2211 Deuda de Largo Plazo

El saldo que refleja la subcuenta 22112 Deuda por Pagar por Contratos de Alianzas Publicas Privadas representa la deuda proveniente de acuerdos de concesión en el marco de las Alianza Público Privada, bajo el modelo del pasivo financiero; donde el Gobierno de Honduras tiene una obligación de compensar al operador por la Construcción, Operación o actualización de un activo de servicio de concesión, mediante una serie predeterminada de pagos y contabiliza el pasivo reconocido como un pasivo financiero.

Código	Descripción	31/12/2021	31/12/2020	Variación
22112	Deuda por Pagar por Contratos de Alianzas Publicas Privadas	5,645,747,623.57	5,439,019,237.10	206,728,386.47
<b>Totales</b>		<b>5,645,747,623.57</b>	<b>5,439,019,237.10</b>	<b>206,728,386.47</b>

Descripción Construcción en Concesión	Nombre del Proyecto	31/12/2021	31/12/2020	Variación
Edificio que albergará las Instituciones del Estado	Centro Cívico Gubernamental José Cecilio del Valle	5,645,747,623.57	5,439,019,237.10	206,728,386.47
<b>Totales</b>		<b>5,645,747,623.57</b>	<b>5,439,019,237.10</b>	<b>206,728,386.47</b>

La variación se debe al reconocimiento de la deuda al 31 de diciembre 2021, por las inversiones ejecutadas por el concesionario Desarrolladora y Operadora de Infraestructura de Honduras S.A de C.V., por la construcción del Centro Cívico Gubernamental.

## NOTA 70

### 2221 Deuda Pública Interna

El saldo de esta cuenta representa el endeudamiento interno del Gobierno de Honduras a Largo Plazo, originado por la venta de Títulos y Valores (Bonos) vendidos en el mercado, a un Plazo

de Vencimiento mayor a doce meses, con el objetivo de captar recursos financieros (efectivo) para el cumplimiento de obligaciones de pago.

A la fecha de vencimiento estas obligaciones pueden ser pagadas totalmente, o antes de la fecha de vencimiento estas pueden ser permutadas a un nuevo plazo, y tasa de interés según acuerdo con el tenedor del título.

Del total del saldo que refleja esta cuenta, existe una parte que fue vendida en dólares y será pagada en dólares, por lo tanto, el saldo de esta cuenta se ajusta mensualmente de acuerdo con la fluctuación en el tipo cambio del dólar respecto al lempira. Esta cuenta es un Pasivo Financiero medido a costo amortizado.

Código	Descripción	31/12/2021	31/12/2020	Variación
GI00001	DEUDA AGRARIA	5,808,896.49	7,373,217.83	-1,564,321.34
GI00002	DEUDA AGRARIA	30,670,960.03	34,589,159.20	-3,918,199.17
GI00003	DEUDA AGRARIA	16,057,618.82	18,075,610.34	-2,017,991.52
GI00073	BONOS CONADI "A"	288,655.26	288,655.26	0.00
GI00081	BONOS CONADI "A"	371,724.73	371,724.73	0.00
GI00111	MELVA RUBY VASQUEZ	92,576.29	92,576.29	0.00
GI00142	BONOS CONADI "A"	495,062.33	495,062.33	0.00
GI00149	BONOS CONADI "A"	33,266.72	33,266.72	0.00
GI00150	BONO EL ZARZAL	0.00	0.00	0.00
GI00182	BONOS CONADI "A"	133,158.00	133,158.00	0.00
GI00208	BONOS ESPECIALES CLASE "A"	0.00	1,750,000.00	-1,750,000.00
GI00228	BONOS/LETRAS GOB. DE HON.(GDH)	0.00	-301,957.90	301,957.90
GI00229	BONOS ESPECIALES DEUDA AGRARIA	406,050,000.00	406,050,000.00	0.00
GI00232	BONOS/LETRAS GOB DE HOND.(GDH)	70,031,329.25	66,932,512.49	3,098,816.76
GI00233	B. GOBIERNO DE HONDURAS (GDH)	1,048,372,000.00	1,048,372,000.00	0.00
GI00235	BONOS/LETRAS GOB.HOND(GDH)	2,380,868,000.00	5,696,129,000.00	-3,315,261,000.00
GI00239	BONOS/LETRAS GOB DE HON(GDH)	9,204,968,000.00	9,963,849,000.00	-758,881,000.00
GI00240	B/LET. GOB.HON.PERMUTAS(GDH-P)	6,563,402,000.00	7,913,660,000.00	-1,350,258,000.00
GI00241	BONOS/LETRAS GOB.DE HOND(GDH)	10,430,120,000.00	11,755,052,000.00	-1,324,932,000.00
GI00242	B/LETRAS GOB DE HOND PERMUTAS	0.00	3,000,000,000.00	-3,000,000,000.00
GI00247	BONOS/LETRAS GOB DE HOND(GDH)	16,366,161,000.00	17,130,845,000.00	-764,684,000.00

Código	Descripción	31/12/2021	31/12/2020	Variación
GI00250	B/LETRAS GOB DE HOND - PERMUTAS	5,920,152,559.80	5,909,573,591.70	10,578,968.10
GI00251	BONOS-LETRAS GOB.DE HOND(GDH)	16,488,340,000.00	16,884,340,000.00	-396,000,000.00
GI00252	B-LETRAS GOB DE HOND PERMUTAS	2,215,492,000.00	2,215,492,000.00	0.00
GI00253	BONOS-LETRAS GOB-DE HOND(GDH)	21,489,553,000.00	21,489,553,000.00	0.00
GI00254	BONOS-LETRAS GOB-DE HOND(GDH-P	2,652,510,000.00	2,652,510,000.00	0.00
GI00259	BONOS-LETRAS GOB-DE HOND.(GDH)	29,043,533,000.00	29,043,533,000.00	0.00
GI00263	BONOS-LETRAS GOB-DE HOND.(GDH)	38,102,312,000.00	0.00	38,102,312,000.00
GI00268	BONOS-LETRAS GOB-DE HON(GDH-P)	1,706,975,000.00	0.00	1,706,975,000.00
<b>Totales</b>		<b>164,142,791,807.72</b>	<b>135,238,791,576.99</b>	<b>28,904,000,230.73</b>

Las variaciones que a continuación se presentan, corresponden a las operaciones que a juicio profesional tienen un impacto significativo en la subcuenta 22211 Títulos y Valores de Deuda Pública Interna de Largo Plazo.

#### **Aumentos:**

- Venta en efectivo de colocación de Bonos mediante Subasta Pública, por un monto de L. 40,387,965,417.61
- Emisión de bonos para pago de aportes patronales, por un monto de L. 2,099,997,568.17
- Registro de descuentos otorgados en la colocación de Bonos mediante Subasta Pública, por un monto de L. 134,486,267.46

#### **Disminuciones:**

- Amortización del Servicio de la Deuda correspondientes a vencimientos de capital, por un monto de L. 9,212,291,513.34
- Registro de intereses devengados, generados en Colocación de Bonos mediante Subasta Pública, por un monto de L. 626,475,995.07
- Registro de Prima recibida en Colocación de Bonos mediante Subasta Pública, por un monto de L. 3,893,657,603.76



- Ajustes por fluctuación en el tipo cambio de colocaciones de bonos en dólares, por un monto de L. 13,677,786.17

#### NOTA 71

##### **2222 Préstamos Internos del Sector Privado de Largo Plazo**

Se registran los préstamos de origen interno recibidos por el Sector Privado, con plazo de vencimiento mayor a doce meses.

Código	Descripción	31/12/2021	31/12/2020	Variación
22221	Préstamos Internos del Sector Privado de Largo Plazo	2,637,942,248.94	2,729,140,604.98	-91,198,356.04
<b>Totales</b>		<b>2,637,942,248.94</b>	<b>2,729,140,604.98</b>	<b>-91,198,356.04</b>

La disminución en la cuenta, con relación al 31 de diciembre 2020, se debe al pago del servicio de deuda del préstamo otorgado por Banco FICOHSA a la Secretaría de Finanzas mediante Contrato firmado el 09 de mayo 2016, autorizado mediante Decreto Legislativo No 154-2015 publicado en la Gaceta el 30/01/2016, para la Construcción y Supervisión de las obras necesarias para la finalización del Proyecto Rehabilitación de la Carretera Tegucigalpa-Catacamas, sección III, Río Dulce-Limonas.

#### NOTA 72

##### **2223 Préstamos Internos del Sector Público de Largo Plazo**

El saldo de la cuenta representa el endeudamiento interno del Gobierno de Honduras a Largo Plazo, originado por la obtención de Préstamos a un Plazo de Vencimiento mayor a doce meses, con el objetivo de captar recursos financieros (efectivo) para el cumplimiento de obligaciones de pago.

Código	Descripción	31/12/2021	31/12/2020	Variación
22231	Préstamos Internos de la Administración Central de Largo Plazo	121,727,000.00	144,684,600.00	-22,957,600.00
22235	Préstamos Internos de Empresas Públicas Financieras de Largo Plazo	15,475,415,663.67	11,554,703,505.29	3,920,712,158.38
<b>Totales</b>		<b>15,597,142,663.67</b>	<b>11,699,388,105.29</b>	<b>3,897,754,558.38</b>

Las variaciones en la cuenta se deben a:

**Aumento:**

- En la subcuenta 22235 por el registro del préstamo otorgado a la Secretaría de Finanzas según convenio de crédito BCH-SEFIN "Ley de Auxilio al Sector Productivo y a los Trabajadores ante los Efectos de la Pandemia Provocada por el COVID-19", Decreto Ejecutivo No. PCM-034-2020.

**Disminución:**

- En la subcuenta 22231, con relación al 31 de diciembre 2020, se debe al pago del servicio de deuda, correspondiente a vencimientos de capital del préstamo EXIMBANK CHINA, y al registro de la revaluación del Préstamos, por fluctuación cambiaria.

**NOTA 73**

**2224 Deuda Pública Externa**

El saldo de esta cuenta representa el Endeudamiento Externo del Gobierno de Honduras a Largo Plazo, originado por los Convenios de Préstamos con los Gobiernos y Organismos Internacionales, a un plazo de vencimiento mayor a doce meses, con el objetivo de captar recursos financieros (efectivo) para el cumplimiento de obligaciones de pago por la Ejecución de Proyectos de Desarrollo.

El saldo de la Deuda Pública Externa está compuesto en su mayoría por Préstamos Multilaterales, siendo el Banco Interamericano de Desarrollo, Banco centroamericano de Integración Económica y Banco Mundial los mayores aportantes, seguido por los Tenedores de Bonos y Obligaciones, Préstamos Bilaterales y Bancos Comerciales u Otras Instituciones Financieras.

El endeudamiento externo de Honduras está principalmente constituido en dólares, euros y un porcentaje menor en diversas divisas, por lo tanto, el saldo de esta cuenta se ajusta mensualmente de acuerdo con la fluctuación en el tipo cambio del dólar y otras monedas respecto al lempira. Es un Pasivo Financiero medido al costo amortizado.

Organismo	31/12/2021	31/12/2020	Variación
<b>Multilaterales</b>	<b>133,072,768,916.20</b>	<b>128,296,700,076.63</b>	<b>4,776,068,839.57</b>
Asociación Internacional de Fomento	24,720,291,466.82	24,915,179,110.10	-194,887,643.28
Banco Centroamericano de Integración Económica	37,514,701,004.47	35,698,418,704.76	1,816,282,299.71
Banco Interamericano de Desarrollo	67,076,835,344.96	63,699,692,826.11	3,377,142,518.85

Organismo	31/12/2021	31/12/2020	Variación
Fondo Internacional de Desarrollo Agrícola	1,789,625,286.19	1,841,927,448.81	-52,302,162.62
Mega International Commercial Bank CO., LTD (China-Taiwan)	911,986,074.78	1,039,585,336.48	-127,599,261.70
Opec Fund for International Development	1,059,329,738.98	1,101,896,650.37	-42,566,911.39
<b>Bilaterales</b>	<b>64,015,317,802.69</b>	<b>64,614,093,017.37</b>	<b>-598,775,214.68</b>
Agencia Internacional del Japón	73,522,153.67	69,663,296.72	3,858,856.95
Artigiancassa (Italia)	1,720,710,653.54	1,898,750,616.23	-178,039,962.69
Export Import Bank - India	433,240,728.55	489,404,239.54	-56,163,510.99
Export Import Bank-Korea	1,468,538,158.56	1,587,865,382.70	-119,327,224.14
Export-Import Bank of the Republic Of China	10,894,566,500.00	10,851,345,000.00	43,221,500.00
Fondo Arabe Kuwaiti para el Desarrollo	852,975,692.93	924,929,002.92	-71,953,309.99
Fondo Nórdico de Desarrollo	726,377,815.12	794,814,576.63	-68,436,761.51
ING Bank N.V.	602,131,620.83	776,934,853.25	-174,803,232.42
Instituto Crédito Oficial - España	833,873,587.03	970,295,875.80	-136,422,288.77
International Cooperation and Development Fund	68,343,645.57	94,254,427.72	-25,910,782.15
Kredistantal Fur Wiederaufbau (Gobierno Alemán)	873,987,083.85	955,728,602.88	-81,741,519.03
Land Bank Of Taiwan OFFSHORE BANKING BRANCH	162,302,723.47	214,347,606.46	-52,044,882.99
Petroleos de Venezuela S.A. (PDVSA)	1,483,027,439.57	1,580,379,536.52	-97,352,096.95
The Bank of New York Mellon	43,821,720,000.00	43,405,380,000.00	416,340,000.00
<b>Bancos y Otras Instituciones Externas</b>	<b>4,715,976,678.90</b>	<b>4,941,523,206.00</b>	<b>-225,546,527.10</b>
American Express International	7,384,020.68	7,313,866.82	70,153.86
Banco de Desarrollo Económico y Social de Venezuela (BANDES)	602,548,650.00	596,823,975.00	5,724,675.00
Banco Europeo de Inversiones (BEI)	1,905,327,169.81	1,771,125,345.58	134,201,824.23
Banco Nac. de Desarrollo Economico y Social - BNDES, Brasil	903,546,390.56	1,014,290,272.55	-110,743,881.99
Bank of America USA	23,128,130.00	22,908,395.00	219,735.00
Deutsche Bank	1,880,027.50	1,862,165.80	17,861.70
Unicredit Bank Austria	1,272,162,290.35	1,527,199,185.25	-255,036,894.90
<b>Proveedores</b>	<b>36,128,768.36</b>	<b>35,785,517.31</b>	<b>-255,036,894.90</b>
Laboratorio Bago S.A.	36,128,768.36	35,785,517.31	-255,036,894.90
<b>Totales</b>	<b>201,840,192,166.15</b>	<b>197,888,101,817.31</b>	<b>3,696,710,202.89</b>

Las variaciones que a continuación se presentan, corresponden a las operaciones que a juicio profesional tienen un impacto significativo en la subcuenta 22242 Préstamos del Sector Externo de Largo Plazo.

**Aumentos:**

- Desembolsos por un monto de L.9,138,101,328.75 percibidos mediante modalidad de efectivo.
- Desembolsos por un monto de L.287,782,060.55 percibidos mediante modalidad de pagos directos.

**Disminuciones:**

- Pagos de Servicio de Deuda correspondientes a vencimientos de capital, por un monto de L.6,154,465,695.26
- Ajustes por fluctuación en el tipo cambio del dólar y otras monedas respecto al Lempira, por un monto de L.784,284,573.92

**NOTA 74**

**2231 Otros Pasivos no Corrientes**

El saldo que refleja la subcuenta 22311 Ingresos Cobrados por Adelantado de Largo Plazo representa el registro de los Acuerdos de Concesión en el marco de las Alianza Público Privada, bajo el modelo de derecho de uso al operador; donde el Gobierno de Honduras concede al operador el derecho a obtener ingresos por el uso del activo por parte de terceros, y reconoce los ingresos que surgen del intercambio de activos entre el Gobierno de Honduras y el Operador; y también reconoce un pasivo como la parte no devengada de ingresos que surgen de dicho intercambio, el cual se ira rebajando en la medida que se vayan devengando los ingresos.

Código	Descripción	31/12/2021	31/12/2020	Variación
22311	Ingresos Cobrados por Adelantado de Largo Plazo	5,109,144,290.65	5,028,431,840.59	80,712,450.06
<b>Totales</b>		<b>5,109,144,290.65</b>	<b>5,028,431,840.59</b>	<b>80,712,450.06</b>

Descripción del Activo/ Construcción en Concesión	Nombre del Proyecto	31/12/2021	31/12/2020	Variación
Carretera Goascorán-Villa de San Antonio y Tegucigalpa-San Pedro Sula- Cortes	Corredor Logístico	2,064,329,686.47	2,205,402,597.03	-141,072,910.56
Carretera El Progreso-Tela, San Pedro Sula -El Progreso y La Barca-El Progreso	Corredor Turístico	474,394,992.25	474,394,992.25	0.00
Red Vial de San Pedro Sula	Siglo XXI	204,991,868.42	215,319,813.09	-10,327,944.67
<b>Sub-Total</b>		<b>2,743,716,547.14</b>	<b>2,895,117,402.37</b>	<b>-151,400,855.23</b>
Construcción del Aeropuerto Internacional de Palmerola	Diseño Construcción, Financiamiento, Operación y Mantenimiento del Aeropuerto Internacional de Palmerola	2,365,427,743.51	2,133,314,438.22	232,113,305.29
<b>Sub-Total</b>		<b>2,365,427,743.51</b>	<b>2,133,314,438.22</b>	<b>232,113,305.29</b>
<b>Totales</b>		<b>5,109,144,290.65</b>	<b>5,028,431,840.59</b>	<b>80,712,450.06</b>

El proyecto Corredor Turístico. -Carretera El Progreso -Tela, San Pedro Sula - El Progreso y La Barca-El Progreso; mediante Decreto Legislativo No. 204-2012; adjudicado al concesionario Autopistas del Atlántico, S. A. de C.V. con una Inversión Ejecutada al 30 de junio 2018 de L.1,042,384,057.18.

El Congreso Nacional aprobó “Acuerdo de Terminación Anticipada de Contrato” mediante Decreto Legislativo No. 186-2018, publicado en el diario oficial la Gaceta el 28 de diciembre de 2018, al no poder operar las estaciones de peaje, no es posible contar con los fondos necesarios para la financiación de las obras. La no operación de las estaciones de peaje se debe a la destrucción de estas por los participantes de las manifestaciones sociales que las incendiaron en 2 ocasiones distintas

A los efectos de determinar el monto de la compensación por término anticipado del Contrato de Concesión que se debe pagar al Concesionario en virtud de las Cláusulas 16.5.5 y 16.5.6 del Contrato el Concedente ha Contratado a PricewaterhouseCoopers-Chile.

Las variaciones se deben a:

**Aumentos:**

- En el proyecto Diseño, Construcción, Financiamiento, Operación y Mantenimiento del Aeropuerto Internacional de Palmerola, la variación de L. 232,113,305.29 se debe a los ingresos a octubre 2021, por un valor de L. 628,929,727.91 menos el reconocimiento de los ingresos al 2021 registrados como pasivos diferidos por L. 396,816,442.62. Los meses de noviembre y diciembre 2021 no remitieron información.

**Disminución:**

- En el proyecto de Corredor Logístico, la variación de L -141,072,910.56 se debe a los ingresos registrados por la ejecución de enero a diciembre 2021 por un valor de L.6,246,107.82 menos el reconocimiento de los ingresos de la gestión 2021, registrados como pasivos diferidos por L.147,319,018.38
- En el proyecto del Siglo XXI, la variación de L.-10,327,944.67 se debe a los ingresos registrados por la ejecución de enero a diciembre de 2021 por un valor de L. 112,714,550.32, menos el reconocimiento de los ingresos de la gestión 2021, registrados como pasivos diferidos por L.123,042,494.99

El Gobierno de Honduras tiene contratos firmados bajo el modelo de derecho de uso al operador para los siguientes Proyectos:

Descripción del Proyecto	Descripción	Concesionario	Monto de Inversión	Plazo de Concesión	Derechos del Concesionario
Contrato de Concesión Interairport	Aeropuertos de Toncontín de Tegucigalpa, Ramón Villeda Morales de San Pedro Sula, Golosón de la Ceiba y Roatán en Islas de la Bahía	Interairport S. A	L.1,175,297,220.07	20 años Concluyó el 28 de septiembre de 2020	Recibir ingresos por la administración de los 4 aeropuertos
Corredor Logístico	Carretera Goascorán- Villa de San Antonio y Tegucigalpa-San	Concesionaria Vial de Honduras S. A. de C. V.	\$ 121,024,109.99	20 años	Recibir ingresos por peaje durante

Descripción del Proyecto	Descripción	Concesionario	Monto de Inversión	Plazo de Concesión	Derechos del Concesionario
	Pedro Sula-Cortes				un plazo de 20 de años.
Siglo XXI	Red Vial de San Pedro Sula	Consortio SPS Siglo XXI	L.1,845,637,424.82	15 años	Recibir ingresos por peaje durante un plazo de 15 de años.
Aeropuerto Internacional de Palmerola	Diseño Construcción, Financiamiento, Operación y Mantenimiento del Aeropuerto Internacional de Palmerola	Palmerola International Airport S.A. de C.V.	\$163,259,366.70	30 años	Recibir ingresos por la administración del aeropuerto

## NOTA 75

### 2261 Alivios

El saldo refleja el monto de deuda que proviene del alivio de préstamos del sector externo de largo plazo; y que los fondos de servicio de deuda serán destinados para ejecución de proyectos, de acuerdo con Convenios suscritos con los Organismos Internacionales.

Las condiciones para el acceso a los préstamos aliviados son:

- Evidencia que el presente convenio ha sido suscrito, aprobado y ratificado por el Poder Ejecutivo y el Poder Legislativo del País.
- Evidencia de que el Contrato de Préstamo que se derive de la aplicación del presente Convenio, ha sido suscrito, aprobado y ratificado por el Poder Legislativo del País.
- Que el país este al día con los préstamos y no tenga adeudos vencidos a la fecha de corte, incluyendo intereses devengados, de acuerdo con los registros de los organismos.

Organismo	31/12/2021	31/12/2020	Variación
<b>Multilateral</b>	<b>31,063,950,017.15</b>	<b>33,073,062,008.15</b>	<b>-2,009,111,991.00</b>
Asociación Internacional de Fomento	14,599,737,783.28	15,927,850,724.11	-1,328,112,940.83
Banco Centroamericano de Integración Económica	2,254,035,018.99	2,232,619,954.96	21,415,064.03
Banco Interamericano de Desarrollo	11,755,784,047.57	12,448,688,616.10	-692,904,568.53
Fondo Internacional de Desarrollo Agrícola	38,214,565.62	37,851,497.89	363,067.73
Fondo Japones para Cooperación Internacional (OECE)	1,865,178,743.66	1,880,286,278.94	-15,107,535.28
International Bank for Reconstruction and Development (BIRF)	516,908,451.03	511,997,423.70	4,911,027.33
Opec Fund for International Development	34,091,407.00	33,767,512.45	323,894.55
<b>Bilateral</b>	<b>3,033,265,572.17</b>	<b>3,211,224,033.10</b>	<b>-177,958,460.93</b>
Agencia Danesa de Crédito a la Exportación	7,373,126.85	8,577,667.27	-1,204,540.42
Artigiancassa (Italia)	835,810,912.08	837,513,668.77	-1,702,756.69
Cassa Depositi e Prestiti S.P.A.	44,065,183.99	45,331,094.18	-1,265,910.19
Coface (Francia)	30,615,097.89	39,595,747.21	-8,980,649.32
Cons Hazama Mitsui	117,771,309.75	121,025,708.61	-3,254,398.86
Defense Security Assistance Agency	17,758,097.14	21,910,556.42	-4,152,459.28
Export Development Corporation ¿ Canadá	14,672,187.44	18,408,064.45	-3,735,877.01
Export Import Bank of USA	2,285,041.23	2,970,672.89	-685,631.66
Instituto Crédito Oficial - España	407,430,266.21	489,352,379.50	-81,922,113.29
Kawasaki Heavy Industries	141,965,076.86	145,704,783.67	-3,739,706.81
Kreditaltal Fur Wiederaufbau (Gobierno Alemán)	1,363,021,904.31	1,416,153,657.72	-53,131,753.41
NCM/Atradius DSB	14,087,995.96	17,145,183.69	-3,057,187.73
USAID	36,409,372.46	47,534,848.72	-11,125,476.26
<b>Bancos y Otras Instituciones Externas</b>	<b>388,336,559.71</b>	<b>386,689,198.73</b>	<b>1,647,360.98</b>
Banco de Desarrollo Económico y Social de Venezuela (BANDES)	200,474,667.36	198,570,004.03	1,904,663.33
Citibank NA	1,459,829.79	1,445,960.29	13,869.50
Compañía Española de Crédito a la Exportación (CESCE)	186,402,062.56	186,673,234.41	-271,171.85
<b>Totales</b>	<b>34,485,552,149.03</b>	<b>36,670,975,239.98</b>	<b>-2,185,423,090.95</b>

Las variaciones que a continuación se presentan, corresponden a las operaciones que a juicio profesional tienen un impacto significativo en la subcuenta 22611 Alivios Externos.



- Registro del devengado de servicio de la deuda L.2,058,542,170.84
- Ajustes por fluctuación en el tipo cambio del dólar y otras monedas respecto al Lempira, por un monto total de L. 140,365,007.62

#### **NOTA 76**

##### **2314 Provisión Fideicomisos**

El saldo corresponde a las provisiones de los fideicomisos: Convenio para la Administración de Línea de Crédito para Bananeros Independientes, Contrato de Administración e Inversión para el Programa Nacional para la Reactivación del Sector Agroalimenticio de Honduras, Contrato de Administración de Garantía Soberana y Fiduciaria Otorgada por el Gobierno de Honduras, Contrato de Operación Funcionamiento, Financiamiento y Administración de la Propiedad Vehicular a Nivel Nacional y del Fideicomiso Comisión Nacional de Vivienda y Asentamientos Humanos.

<b>Código</b>	<b>Descripción</b>	<b>31/12/2021</b>	<b>31/12/2020</b>	<b>Variación</b>
23141	Provisión Fideicomisos	363,588,092.30	301,946,675.96	61,641,416.34
<b>Totales</b>		<b>363,588,092.30</b>	<b>301,946,675.96</b>	<b>61,641,416.34</b>

La variación en la cuenta se debe al registro de la provisión de los Fideicomisos: Convenio para la Administración de Línea de Crédito para Bananeros Independientes, Contrato de Administración de Garantía Soberana y Fiduciaria Otorgada por el Gobierno de Honduras, Contrato de Administración e Inversión para el Programa Nacional para la Reactivación del Sector Agroalimenticio de Honduras, Contrato de Operación Funcionamiento, Financiamiento y Administración de la Propiedad Vehicular a Nivel Nacional y Fideicomiso Comisión Nacional de Vivienda y Asentamientos Humanos, Contrato de Administración de Garantía Soberana y Fiduciaria Otorgada por el Gobierno de Honduras.

#### **NOTA 77**

##### **3111 Capital**

El saldo refleja el patrimonio neto de las instituciones descentralizadas y empresas públicas registrado en base al artículo 100 numeral 2 de la Ley Orgánica de Presupuesto. Ésta cuenta es afectada únicamente al cierre del ejercicio fiscal vigente.

Código	Descripción	31/12/2021	31/12/2020	Variación
31111	Capital	100,432,610,539.13	103,482,104,475.63	-3,049,493,936.50
<b>Totales</b>		<b>100,432,610,539.13</b>	<b>103,482,104,475.63</b>	<b>-3,049,493,936.50</b>

La disminución en la cuenta se debe al registro del Patrimonio Neto de las Instituciones Descentralizadas y Empresas Públicas con base en los Estados Financieros al 31 de diciembre de 2021, remitidos a la Contaduría General de la República de acuerdo a las Normas de Cierre del ejercicio vigente.

#### **NOTA 78**

##### **3122 Reservas Fideicomisos**

El saldo refleja las Reservas de los Fideicomisos: Marina Mercante, Administración e Inversión para el Programa Nacional de Reactivación del Sector Agroalimentario de Honduras, Fondo de Garantía Complementaria del Proyecto de Competitividad Rural, Convenio para la Administración de Línea Especial de Crédito para Bananeros Independientes y otros, el Fortalecimiento Financiero del Productor Agropecuario, Fondo de Garantía Soberano.

Código	Descripción	31/12/2021	31/12/2020	Variación
31221	Reservas Fideicomisos	269,514,877.69	269,944,153.05	-429,275.36
<b>Totales</b>		<b>269,514,877.69</b>	<b>269,944,153.05</b>	<b>-429,275.36</b>

La disminución en la cuenta, con relación al 31 de diciembre 2020, se debe a la disminución en las reservas reflejadas en los Estados Financieros de los Fideicomisos, remitidos por los bancos que administran los fondos.

#### **NOTA 79**

##### **3141 Resultados Acumulados de Ejercicios Anteriores**

El saldo refleja el déficit generado por las diferencias entre los recursos y gastos acumulados de periodos anteriores.

Código	Descripción	31/12/2021	31/12/2020	Variación
31411	Resultados Acumulados de Ejercicios Anteriores	-148,669,271,380.15	-130,543,441,383.06	-18,125,829,997.09
<b>Totales</b>		<b>-148,669,271,380.15</b>	<b>-130,543,441,383.06</b>	<b>-18,125,829,997.09</b>

El aumento en el déficit de la cuenta se debe a:

- Devolución de Impuestos Tributarios percibidos de años anteriores con base en resoluciones emitidas por el Servicio de Administración de Rentas, Comisión Presidencial de Administración Tributaria y la Secretaría de Finanzas.
- Registro de transferencias de equipo según resoluciones emitidas por la Dirección Nacional de Bienes del Estado, que corresponden a gestiones anteriores.
- Bonos compensatorios a favor de los concesionarios del servicio de transporte público terrestre de personas urbanas.
- Contra asientos de ajustes a los bienes capitalizables que están pendientes de ingresar el año anterior en el SIAFI
- Reversión al reconocimiento del ingreso de los años 2017, 2018, 2019 y 2020 de las concesiones del Aeropuerto Internacional de Palmerola.

## **NOTA 80**

### **3142 Resultados del Ejercicio**

El saldo refleja el déficit entre los Ingresos y Gastos del 01 de enero al 31 de diciembre 2021.

<b>Código</b>	<b>Descripción</b>	<b>31/12/2021</b>	<b>31/12/2020</b>	<b>Variación</b>
31421	Resultados del Ejercicio	-7,602,905,328.05	-17,786,738,353.98	10,183,833,025.93
<b>Totales</b>		<b>-7,602,905,328.05</b>	<b>-17,786,738,353.98</b>	<b>10,183,833,025.93</b>

El déficit de la cuenta se debe al aumento de los gastos corrientes y de las transferencias, donaciones y subsidios otorgados, en comparación con el 31 de diciembre 2020.

## **NOTA 81**

### **5111 Impuesto Sobre la Renta**

Este impuesto se aplica a toda clase de rendimiento, ganancia, renta, interés, producto, provecho, participación, sueldo, jornal, honorario y en general cualquier percepción de efectivo, en valores en especies o en crédito que modifique el patrimonio del contribuyente.

Código	Descripción	31/12/2021	31/12/2020	Variación
51111	Impuestos sobre la Renta de Personas Naturales	6,202,512,992.57	5,827,864,208.86	374,648,783.71
51112	Impuestos sobre la Renta de Personas Jurídicas	28,998,657,802.28	19,746,510,276.62	9,252,147,525.66
<b>Totales</b>		<b>35,201,170,794.85</b>	<b>25,574,374,485.48</b>	<b>9,626,796,309.37</b>

Las variaciones se deben a aumentos:

- En la subcuenta 51111 por incremento en los rubros de ingresos: retención en la fuente, sobre premios de urna de lotería nacional, sobre premios de máquinas tragamonedas, y sobre premios de lotería electrónica.
- En la subcuenta 51112 por el aumento en los rubros de ingresos: pagos a cuenta, retención del Artículo 5 y 25 correspondiente a ingresos brutos obtenidos de fuentes hondureñas no residentes o no domiciliados en el país, retención por mora artículo No.50 correspondiente recargo e intereses por mora del contribuyente que ha dejado de pagar su impuesto dentro del plazo establecido, aportación solidaria corresponde a una sobretasa del impuesto sobre la renta el cual establece una aportación solidaria del cinco por ciento (5%) que se aplica sobre el exceso de la renta neta gravable superior a un millón de lempiras, ganancias de capital Zolitur corresponde a impuesto del cuatro por ciento (4%) en sustitución del impuesto de ganancias de capital, aplicado a las persona natural o jurídica, nacional o extranjera, acogida al régimen especial de la Zona Libre Turística, retención anticipo ISR 1% correspondiente a personas naturales o jurídicas que durante los períodos fiscales estipulados en ley hayan tenido pérdidas operacionales consecutivas o alternas y que en el último período fiscal hayan tenido ingresos brutos igual o superior a cien millones de lempiras (L.100,000.000.00) anuales.

### **51111 Impuestos sobre la Renta de Personas Naturales**

El saldo de la subcuenta refleja los ingresos provenientes del gravamen a la renta personal como los sueldos, jornales, honorarios, ganancias de personas naturales, residente o no, y domiciliados o no domiciliados.

Las personas naturales pagan el impuesto conforme a la escala progresiva, establecida en el Decreto Legislativo No.20-2016, la cual se ajusta cada año aplicando la variación interanual del índice de precios al consumidor (IPC), establecido por el Banco Central de Honduras del año inmediato anterior.

### **51112 Impuestos sobre la Renta de Personas Jurídicas**

El saldo de la subcuenta refleja los ingresos provenientes del gravamen a las asociaciones de dos o más personas sean en forma de sociedad personalista o por acciones, de responsabilidad limitada o ilimitada, nacional o extranjera, domiciliada en el país, que goce o perciba renta de una o más actividades propias de las empresas mercantiles y los comerciantes individuales domiciliados en Honduras.

Las personas jurídicas y los comerciantes individuales pagan una tarifa de veinticinco por ciento (25%) sobre el total de la renta neta gravable.

### **NOTA 82**

#### **5112 Impuesto Sobre la Propiedad**

Comprende los Impuestos que gravan la tradición de bienes inmuebles efectuados a título oneroso de personas naturales y jurídicas. Incluye la transferencia de dominio de tierras efectuadas por cooperativas, empresas y otras asociaciones reconocidas por la ley, la transmisión de bienes sea por testamento o ab-intestado y sobre donaciones entre vivos de bienes inmuebles o muebles que estén situados en Honduras. Impuesto sobre Tradición de Bienes Inmuebles, creado mediante Decreto No.76 del 9 de abril de 1957. Reformado mediante Decreto No. 17-2010 del 22 de abril del 2010.

<b>Código</b>	<b>Descripción</b>	<b>31/12/2021</b>	<b>31/12/2020</b>	<b>Variación</b>
51121	Impuestos sobre la Propiedad	585,579,414.48	282,379,167.69	303,200,246.79
<b>Totales</b>		<b>585,579,414.48</b>	<b>282,379,167.69</b>	<b>303,200,246.79</b>

El aumento en la variación se debe a una mayor recaudación en los rubros de ingresos sobre la tradición de inmuebles, sobre la tradición de dominio de tierras que gravan la transferencia de bienes inmuebles (terrenos, fincas, edificaciones).

#### **51121 Impuestos sobre la Propiedad**

El saldo refleja los ingresos por impuestos que gravan las transferencias de bienes inmuebles a título oneroso de personas naturales o jurídicas; y los Ingresos por impuesto sobre el valor de la venta, la tradición de dominio a las cooperativas, empresas asociativas y otras asociaciones societarias reconocidas por la Ley.

## **NOTA 83**

### **5114 Impuesto Sobre la Riqueza Neta**

Impuesto que grava la riqueza neta definida como el valor de todas las posesiones de bienes muebles e inmuebles menos las obligaciones incurridas sobre los mismos.

Creado mediante Decreto No. 51-2003 del 10/04/2003.

<b>Código</b>	<b>Descripción</b>	<b>31/12/2021</b>	<b>31/12/2020</b>	<b>Variación</b>
51141	Impuestos sobre la Riqueza Neta	469,088,071.97	327,505,095.20	141,582,976.77
<b>Totales</b>		<b>469,088,071.97</b>	<b>327,505,095.20</b>	<b>141,582,976.77</b>

El aumento en la variación se debe a una mayor recaudación en los rubros de ingresos al activo neto, correspondiente a activos que figuran en el Balance General de las personas naturales y jurídicas que tienen el carácter de comerciantes.

### **51141 Impuestos sobre la Riqueza Neta**

El saldo refleja los movimientos de los Impuestos que gravan el activo neto que figuran en el balance general de las personas naturales y jurídicas que tengan el carácter de comerciantes, menos las reservas por cuentas por cobrar y las depreciaciones acumuladas permitidas por la Ley del Impuesto sobre la Renta.

## **NOTA 84**

### **5115 Impuesto Sobre la Producción, Consumo y Ventas**

Esta cuenta representa el monto de los ingresos recaudados por concepto de la producción nacional o importada, utilizando como base de cálculo el litro o al ser bebidas alcohólicas el grado de alcohol y de los ingresos recaudados por concepto del 15% sobre Ventas de mercaderías o servicios y aguas gaseosas. El 18% cuando se aplique a las bebidas alcohólicas, cerveza, cigarrillos y Boletos aéreos de clase ejecutiva.

El Impuesto sobre la Producción, Consumo y Ventas fueron Creado mediante Decreto Ley No.3 del 20 de febrero de 1958 y reformado por Decreto No.051-2003 del 10 de abril de 2003 y el Impuestos Sobre Ventas fue Creado mediante Decreto No.24 del 20 de diciembre de 1963, Reforma contenida en el Decreto No.51-2003 del 10 de abril del 2002 y Decreto No. 278-2013 Ley de Ordenamiento de las Finanzas Públicas, Control de las Exoneraciones y Medidas Anti-evasión del 30 de diciembre 2013.

Código	Descripción	31/12/2021	31/12/2020	Variación
51151	Impuestos sobre la Producción, Consumo y Ventas	22,551,472,875.28	17,439,085,189.78	5,112,387,685.50
51152	Impuestos sobre Ventas	46,760,582,169.03	33,972,372,978.08	12,788,209,190.95
<b>Totales</b>		<b>69,312,055,044.31</b>	<b>51,411,458,167.86</b>	<b>17,900,596,876.45</b>

Las variaciones se deben a:

**Aumentos:**

- En la subcuenta 51151 en la recaudación en los rubros de ingresos sobre la producción de cervezas, producción y consumo de agua y gaseosas, sobre la venta de cigarrillos, y el aporte atención a programas sociales y conservación patrimonio vial que gravan la producción, transformación, refinación o importación de gasolinas, diésel, keroseno, bunker (fuel oil) y AvJet.
- En la subcuenta 51152 en la recaudación el rubro de ingresos sobre venta el 15% aplicado por una parte en forma no acumulativa en la etapa de importación y en cada etapa de venta de mercaderías o servicios.

**51151 Impuestos sobre la Producción, Consumo y Ventas**

El saldo refleja los ingresos por impuestos que gravan los bienes producidos que son destinados al consumo interno, ya sea que el impuesto grave la etapa de producción, distribución o consumo, comprende el impuesto por la producción, en el país o su importación, de cerveza, aguardiente, licor compuesto y otras bebidas alcohólicas, producción forestal, Sobre la producción y consumo de aguas gaseosas.

**51152 Impuestos sobre Ventas**

El saldo refleja los impuestos que gravan las ventas realizadas en todo el territorio de la república, aplicados por una parte en forma no acumulativa en la etapa de importación y en cada etapa de venta de mercaderías o servicios.

**NOTA 85**

**5116 Impuesto de Servicios y Actividades Especificas**

Impuestos que gravan la producción, extracción, venta, transferencia, arrendamiento o entrega de bienes y prestación de servicio, uso de bienes y permiso para usar bienes o realizar

actividades, sin considerar si son de origen nacional o importado y pueden ser aplicados en cualquier etapa de la producción o distribución.

<b>Código</b>	<b>Descripción</b>	<b>31/12/2021</b>	<b>31/12/2020</b>	<b>Variación</b>
51161	Juegos de Azar	327,053.02	351,881.69	-24,828.67
51162	Timbres	6,674,313.68	5,374,150.00	1,300,163.68
51163	Revaluación de Activos	144,897,683.33	12,138,056.71	132,759,626.62
51165	Servicios Turísticos y otras Actividades Diversas	121,463,767.60	73,946,955.23	47,516,812.37
51166	Aporte Atención Programas Sociales y Conservación Patrimonio Vial	355,990,881.11	303,639,076.36	52,351,804.75
51167	Aportes Pro Seguridad Poblacional	3,201,305,219.27	2,486,511,573.44	714,793,645.83
51168	Aporte Protección del Medio Ambiente	363,524,190.71	164,496,573.56	199,027,617.15
<b>Totales</b>		<b>4,194,183,108.72</b>	<b>3,046,458,266.99</b>	<b>1,147,724,841.73</b>

Las variaciones en las subcuentas se deben a:

**Aumentos:**

- La subcuenta 51162 por mayor recaudación en el Rubro de Ingreso venta de Timbres de Contratación que se utilizan para los contratos, recibos y demás documentos representativos de valor que llevarán adheridos.
- La subcuenta 51163 por mayor recaudación en el Rubro de Ingreso Revaluación de Activos aplicado al incremento del valor de los activos.
- La subcuenta 51165 por mayor recaudación de ingresos por impuestos sobre el precio de alojamiento diario de hoteles; del precio por el arrendamiento de vehículos para fines turísticos; y sobre el precio de los servicios prestados por las agencias operadoras de turismo.
- La subcuenta 51166 por mayor recaudación en el Rubro de Ingreso Impuesto al Gas LPG aplicable a la producción, transformación, refinación o importación de LPG.
- La subcuenta 51167 a mayor recaudación en los rubros de Ingresos Contribución 0.2% por transacciones Financieras, Contribución Sobre comidas Rápidas y Contribución



Social del Sector Cooperativo.

- La subcuenta 51168 corresponde a mayor recaudación en los Rubros de Ingresos Contribución Minera, Seguridad Poblacional y la Ecotasa sobre Importación Vehículos Usados.

**Disminución:**

- La subcuenta 51161 a la baja en el Rubro de Ingreso a Casinos de Juego Envite o Azar que gravan las licencias para operar actividades de juegos de azar.

**51161 Juegos de Azar**

Esta subcuenta refleja los movimientos Impuestos que gravan las licencias para operar actividades de juegos de azar. Su base legal descansa en el Decreto No. 101-88 del 12 de septiembre de 1988, reforma la Ley de Casinos contenida en el Decreto No. 85-84 del mes de mayo de 1984.

**51162 Timbres**

La subcuenta refleja los Ingresos por impuestos a la venta de timbres que se utilizan para los contratos, recibos y demás documentos representativos de valor que llevarán adheridos; de acuerdo con la última Reforma al Decreto No. 82-2004 Art. 141 que deroga el art. 6 de la Ley de Papel Sellado y Timbres.

**51163 Revaluación de Activos**

Refleja los Ingresos por Impuestos aplicado al incremento del valor de los activos y, por lo tanto, del patrimonio, de acuerdo con lo establecido en el Decreto 17-2010 del 21 de abril del 2010.

**51164 Servicios de Vía Pública**

El saldo refleja los ingresos por tasa única anual por servicios de vías públicas, al tráfico de vehículos automotores, que incluye la matricula, revisión y modificaciones a las características del vehículo, con excepción de los impuestos municipales.

**51165 Servicios Turísticos y otras Actividades Diversas**

El saldo refleja los movimientos de los ingresos por impuestos sobre el precio de alojamiento diario de hoteles; del precio por el arrendamiento de vehículos para fines turísticos; y sobre el precio de los servicios prestados por las agencias operadoras de turismo receptivo.

#### **51166 Aporte Atención Programas Sociales y Conservación Patrimonio Vial**

El saldo refleja los Impuesto que grava la producción, transformación, refinación o importación de Gasolinas, diésel, keroseno, bunker (fuel oil) y AvJet. Decreto No. 131-98 del 20 de mayo 1998.

#### **51167 Aportes Pro Seguridad Poblacional**

El saldo refleja los del impuesto aplicado a transacciones financieras, a la telefonía móvil, al sector minero, al sector de comidas y bebidas rápidas, etc., estos fondos destinados al fortalecimiento de los operadores de justicia conforme al Decreto No. 105-2011.

#### **51168 Aporte Protección del Medio Ambiente**

El saldo refleja los Impuestos aplicados al sector minero, y a la importación de vehículos usados, en conformidad con los Decreto No. 105-2011 y Decreto 17-2010 respectivamente.

### **NOTA 86**

#### **5117 Impuestos sobre la Importaciones**

Impuestos que gravan las transacciones que son realizadas con el resto del mundo a través del comercio internacional, son los impuestos por entrada de bienes al país o los servicios proporcionados por no residentes a residentes. Estos pueden tener el carácter recaudador de ingresos o la finalidad de proteger la producción nacional.

<b>Código</b>	<b>Descripción</b>	<b>31/12/2021</b>	<b>31/12/2020</b>	<b>Variación</b>
51171	Impuestos a las Importaciones	5,287,789,902.41	3,282,325,990.72	2,005,463,911.69
<b>Totales</b>		<b>5,287,789,902.41</b>	<b>3,282,325,990.72</b>	<b>2,005,463,911.69</b>

La variación en la cuenta se debe a un aumento en los rubros de ingresos importación terrestre, importación marítima.

#### **51171 Impuestos a las Importaciones**

El saldo de la subcuenta refleja los registros de los Impuestos por aranceles y recargos aplicados a operaciones de importación de mercadería o artículos, ya sea del área centroamericana o de otros países.

## NOTA 87

### 5119 Impuestos por Clasificar

Impuestos que son aplicados sobre bases distintas a las descritas en las categorías anteriores o que no han sido identificados plenamente. Se incluyen los intereses y sanciones pecuniarias por falta de pagos o pagos atrasados de impuestos que no son identificados por categoría.

Código	Descripción	31/12/2021	31/12/2020	Variación
51192	Ingresos por Percibir	219,754,200.60	1,290,513,175.26	-1,070,758,974.66
<b>Totales</b>		<b>219,754,200.60</b>	<b>1,290,513,175.26</b>	<b>-1,070,758,974.66</b>

La variación en la cuenta se debe a una baja en el registro de los reparos tributarios y aduaneros de acuerdo a los informes remitidos por Servicio de Administración de Rentas (SAR) y la Administración de Aduanas de Honduras.

### 51192 Ingresos por Percibir

El saldo de la subcuenta refleja las cuentas por cobrar registradas por Servicios de Administración de Rentas (SAR) y la Administración de Aduanas de Honduras.

## NOTA 88

### 5211 Tasas

Representa el monto de los ingresos recaudados por concepto de los importes pagados por fiscalización, habilitaciones y certificaciones que realiza el Estado, por vías publica recaudados como fondos propios por el Instituto de la Propiedad a través del Fideicomiso Sistema Tecnológico y Logístico (SITEC).

Código	Descripción	31/12/2021	31/12/2020	Variación
52111	Tasas	1,707,009,350.79	1,321,632,931.00	385,376,419.79
<b>Totales</b>		<b>1,707,009,350.79</b>	<b>1,321,632,931.00</b>	<b>385,376,419.79</b>

La variación en la cuenta se debe a un incremento en las recaudaciones de los rubros de control migratorio, servicio de recuperación minera, servicios consulares, papeles notariales, registro ley de la propiedad, tasa por llamada del exterior.

### **52111 Tasas**

El saldo refleja los ingresos por la prestación de servicios de interés público; las tasas deben cumplir los siguientes requisitos: a) no ser voluntarias, b) no los preste el sector privado y, c) es posible individualizar el servicio en personas naturales o jurídicas. Incluye ingreso derivado de acciones de fiscalización, habilitaciones y certificaciones que realiza el Estado. Las tasas no revisten el carácter de precio y es coercitiva.

### **NOTA 89**

#### **5212 Derechos**

Representa el monto de los ingresos recaudados por concepto de Derechos originarios del Estado, como ser concesiones, licencias de conducir, uso de puertos, aeropuertos.

<b>Código</b>	<b>Descripción</b>	<b>31/12/2021</b>	<b>31/12/2020</b>	<b>Variación</b>
52121	Derechos	1,135,643,382.50	577,582,810.31	558,060,572.19
<b>Totales</b>		<b>1,135,643,382.50</b>	<b>577,582,810.31</b>	<b>558,060,572.19</b>

La variación en la cuenta se debe al incremento en las recaudaciones en los rubros Licencias de ARSA, Libreta Pasaporte, Tarjeta Identificación de Marinos, Registro Nacional de las Personas.

#### **52121 Derechos**

El saldo de la subcuenta refleja el registro de los ingresos por la cesión transitoria de derechos originarios del Estado (por ejemplo, concesiones) relacionados con actividades de índole comercial, regulatoria (licencias de conducir, de buques, etc.) o bien por el usufructo de bienes de carácter tangible o intangible (uso de puertos, aeropuertos, etc.). Deben cumplir los siguientes requisitos: a) no ser voluntarios, b) no los presta el sector privado y es posible individualizar el servicio en una persona natural o jurídica.

### **NOTA 90**

#### **5213 Cánones y Regalías**

Se aplica por el uso de activos no producidos (recursos naturales). Es el ingreso que percibe el Estado producto de leyes que le adjudican un derecho primario sobre explotaciones de recursos naturales y las explotaciones de yacimientos mineros.

Código	Descripción	31/12/2021	31/12/2020	Variación
52131	Cánones y Regalías	605,295,904.34	864,079,099.92	-258,783,195.58
<b>Totales</b>		<b>605,295,904.34</b>	<b>864,079,099.92</b>	<b>-258,783,195.58</b>

La variación en la cuenta se debe a una baja en las recaudaciones en los rubros de ingresos concesiones y frecuencia radioeléctrica y concesión de aeropuertos.

### **52131 Cánones y Regalías**

El saldo de la subcuenta refleja el registro de los ingresos que percibe el Estado producto de leyes que le adjudican un derecho primario sobre explotaciones de recursos naturales y las explotaciones de yacimientos mineros.

### **NOTA 91**

#### **5214 Multas**

Se registran ingresos por conceptos de multas de infracciones de Ley de Tránsito creado mediante Decreto No.64-98 del 16 de abril 1998, reformado mediante Decreto No.205-2005 de enero del 2006; multas por infracciones a la Ley de Migración y Extranjería según Decreto 208-2003 del 03 de marzo del 2004.

Código	Descripción	31/12/2021	31/12/2020	Variación
52141	Multas	501,508,435.39	363,655,185.99	137,853,249.40
<b>Totales</b>		<b>501,508,435.39</b>	<b>363,655,185.99</b>	<b>137,853,249.40</b>

La variación en la cuenta se debe a un aumento en las recaudaciones en el Rubro de ingreso Multas Arancelarias de Importación.

#### **52141 Multas**

El saldo refleja los ingresos recaudados en concepto de sanciones económicas por el incumplimiento de disposiciones, normas y leyes establecidas.

## **NOTA 92**

### **5216 Otros No Tributarios**

Representa las recaudaciones de ingresos de origen no tributario no incluidos en las categorías anteriores como ser reparos varios, dispensas de edictos, reparos de aduanas, compensación por pérdida de activos muebles, subastas.

<b>Código</b>	<b>Descripción</b>	<b>31/12/2021</b>	<b>31/12/2020</b>	<b>Variación</b>
52161	Otros no Tributarios	350,618,496.04	300,694,668.88	49,923,827.16
<b>Totales</b>		<b>350,618,496.04</b>	<b>300,694,668.88</b>	<b>49,923,827.16</b>

La variación en la cuenta se debe un aumento en las recaudaciones de ingresos por multas, subastas, devoluciones de impuestos de ejercicios fiscales anteriores, dispensas de edictos, pagos de la Empresa Energía Honduras.

### **52161 Otros No Tributarios**

El saldo de la subcuenta refleja los ingresos por rentas provenientes de cualquier otro concepto no detallado en los rubros anteriores, como ser reparos de aduana, reparos de tributación, reparos varios, dispensa de edictos, devoluciones de ejercicios fiscales anteriores por pagos en exceso, compensación por pérdida de activos muebles, subasta aduanera.

## **NOTA 93**

### **5311 Venta de Bienes**

Representa el monto de los ingresos recaudados por concepto de la venta de impresos, productos agropecuarios y materiales diversos; que son propiedad del Gobierno.

<b>Código</b>	<b>Descripción</b>	<b>31/12/2021</b>	<b>31/12/2020</b>	<b>Variación</b>
53111	Venta de Bienes	59,605,322.62	10,099,817.87	49,505,504.75
<b>Totales</b>		<b>59,605,322.62</b>	<b>10,099,817.87</b>	<b>49,505,504.75</b>

La variación en la cuenta se debe a un aumento en los rubros de venta de impresos y la venta de artículos y materiales diversos.

### **53111 Venta de Bienes**

El saldo de la subcuenta refleja los ingresos por venta de bienes que realizan las instituciones del Gobierno General, cuya gestión no se realiza según criterios comerciales e industriales. Incluye asimismo la venta de bienes como consecuencia de exposiciones o ferias y otros eventos organizados por estas entidades.

### **NOTA 94**

#### **5321 Venta de Servicios**

Representa el monto de los ingresos recaudados por concepto de la prestación de servicios del Gobierno en: Puertos, impresiones, vigilancia empresarial al sector privado, servicios hospitalarios y educativos, etc.

<b>Código</b>	<b>Descripción</b>	<b>31/12/2021</b>	<b>31/12/2020</b>	<b>Variación</b>
53211	Venta de Servicios	572,319,044.87	417,370,991.19	154,948,053.68
<b>Totales</b>		<b>572,319,044.87</b>	<b>417,370,991.19</b>	<b>154,948,053.68</b>

La variación en la cuenta se debe a un aumento en la recaudación de los rubros servicios de vigilancia empresarial e Ingresos de Centros Hospitalarios.

#### **53211 Venta de Servicios**

El saldo de la subcuenta refleja los ingresos por venta de servicios que debe cumplir en forma simultánea las siguientes dos características: primero, la prestación del servicio también debe ser realizada por el sector privado y segundo, su demanda debe ser de carácter voluntario.

### **NOTA 95**

#### **5342 Comisiones**

Representa los ingresos percibidos por comisiones.

<b>Código</b>	<b>Descripción</b>	<b>31/12/2021</b>	<b>31/12/2020</b>	<b>Variación</b>
53421	Comisiones	1,649,270.29	2,450,846.50	-801,576.21
<b>Totales</b>		<b>1,649,270.29</b>	<b>2,450,846.50</b>	<b>-801,576.21</b>

La variación corresponde a la disminución del ingreso por comisiones que realiza BANHPROVI por el préstamo otorgado por finanzas con fondos BCIE 2248 tramo A, pagado al

organismo por la Secretaria de Finanzas, estos fondos fueron transferidos a BANHPROVI para el Programa para la Reactivación Económica a través de la MIPYME en la Crisis y Post Crisis COVID 19 en Honduras.

## **NOTA 96**

### **5411 Intereses por Préstamos**

Representa los ingresos percibidos por intereses sobre los préstamos otorgados.

<b>Código</b>	<b>Descripción</b>	<b>31/12/2021</b>	<b>31/12/2020</b>	<b>Variación</b>
54111	Intereses por Préstamos	3,274,910,580.54	1,572,831,484.45	1,702,079,096.09
<b>Totales</b>		<b>3,274,910,580.54</b>	<b>1,572,831,484.45</b>	<b>1,702,079,096.09</b>

La variación se debe a un aumento en el registro de intereses percibidos sobre préstamo otorgados a terceras personas de los fondos en fideicomisos en base a los Estados Financieros de los bancos Fiduciarios.

### **54111 Intereses por Préstamos**

El saldo de la subcuenta refleja los ingresos por intereses de préstamos otorgados al sector privado, público y externo.

## **NOTA 97**

### **5412 Intereses por Depósitos**

Representa el ingreso percibido por intereses ganados por las cuentas bancarias, que manejan los bancos fiduciarios por diferentes fideicomisos, entre ellos: Acceso al Crédito Agrícola y El Obispo, así como los ingresos en cuentas bancarias de los Fondos de Conversión de Deuda frente a España.

<b>Código</b>	<b>Descripción</b>	<b>31/12/2021</b>	<b>31/12/2020</b>	<b>Variación</b>
54121	Intereses por Depósitos	0.00	114,031.95	-114,031.95
<b>Totales</b>		<b>0.00</b>	<b>114,031.95</b>	<b>-114,031.95</b>

La variación se debe a que al 31 de diciembre 2021 no se registraron intereses por Depósitos de la Administración de Fondos del Programa de Conversión de Deuda de Honduras frente a España (Fase I) y los Fideicomisos.



### **54121 Intereses por Depósitos**

El saldo de la subcuenta refleja los ingresos originados por depósitos de fondos en instituciones financieras.

### **NOTA 98**

#### **5413 Intereses por Títulos y Valores**

Representa el ingreso percibido por intereses ganados en la venta y refinanciamiento de Títulos y Valores (Bonos) y rendimientos percibidos por diferentes fideicomisos, entre ellos: Fomento de la Micro, Pequeña y Mediana Empresa, Pescadores del Golfo de Fonseca, Proyecto de Acceso al Crédito Agrícola MCA-HONDURAS, Administración e Inversión para el Programa Nacional Para la Reactivación del Sector Agroalimentario de Honduras (FIRSA), Fondo de Garantía Soberano (FOGASO), Áreas Protegidas Proyecto Corazón, Fondo de Garantía Complementaria del Programa Acceso a la Tierra (FONGAC-PACTA) y Programa de Vivienda Ciudadana y Crédito Solidario (PROVICCSOL).

<b>Código</b>	<b>Descripción</b>	<b>31/12/2021</b>	<b>31/12/2020</b>	<b>Variación</b>
54131	Intereses por títulos valores	706,860,629.07	861,742,705.74	-154,882,076.67
<b>Totales</b>		<b>706,860,629.07</b>	<b>861,742,705.74</b>	<b>-154,882,076.67</b>

La variación se debe a una baja en los intereses percibidos sobre inversiones en los Fideicomisos.

#### **54131 Intereses por Títulos y Valores**

El saldo de la subcuenta refleja los Ingresos por venta de títulos y valores internos y externos.

### **NOTA 99**

#### **5421 Alquileres**

Representa los ingresos por concepto de alquiler de tierras y terrenos y otros alquileres.

<b>Código</b>	<b>Descripción</b>	<b>31/12/2021</b>	<b>31/12/2020</b>	<b>Variación</b>
54211	Alquileres de Tierras y Terrenos	17,136,252.01	13,100,898.60	4,035,353.41
54212	Otros Alquileres	92,502.26	116,922.20	-24,419.94
<b>Totales</b>		<b>17,228,754.27</b>	<b>13,217,820.80</b>	<b>4,010,933.47</b>

La variación se debe a:

**Aumento:**

- La cuenta 54211 por aumento e en el rubro de ingreso 17601 alquileres de tierras y terrenos.

**Disminución:**

- La cuenta 54212 por la baja en el rubro de ingresos 17603 Alquiler de Edificios, Locales e Instalaciones, por arrendamiento a particulares de locales, viviendas o edificios que son propiedad del estado y que forman parte de su patrimonio, lo cual se efectúa a través de contratos de alquiler.

**54211 Alquileres de Tierras y Terrenos**

El saldo de la subcuenta refleja los ingresos de alquileres por el uso de terrenos propiedad del Estado y que las instituciones públicas no utilizan en sus actividades ordinarias.

**54212 Otros Alquileres**

El saldo de la subcuenta refleja los ingresos de alquileres por el uso de bienes mueble e inmuebles de instituciones públicas, no utilizados en sus actividades ordinarias.

**NOTA 100**

**5441 Ingresos Varios de No Operación**

Representa los ingresos producidos por actividades no conexas a la actividad objetivo de la Institución.

Código	Descripción	31/12/2021	31/12/2020	Variación
54411	Ingresos Varios de No Operación	59,021.75	0.00	59,021.75
54412	Venta de Bienes de no Operación	19,225,520.74	8,008,366.40	11,217,154.34
<b>Totales</b>		<b>19,284,542.49</b>	<b>8,008,366.40</b>	<b>11,276,176.09</b>

Las variaciones se deben a:

**Aumentos:**

- En la cuenta 54411, corresponde a un ajuste manual aprobado para registrar reposición de propiedad estatal perdida con responsabilidad de funcionarios, de la institución Servicio de Administración de Rentas.

- En la cuenta 54412 corresponde a mayor recaudación por subastas de bienes.

#### **54411 Ingresos Varios de No Operación**

El saldo de la subcuenta registrar el movimiento de los recursos que se perciben por conceptos distintos a las operaciones de la entidad no clasificados en ninguno de los anteriores.

#### **54412 Venta de Bienes de no Operación**

El saldo de la subcuenta registrar el movimiento de los recursos que se perciben por la venta de bienes por conceptos distintos a las operaciones de la entidad no clasificados en ninguno de los anteriores.

### **NOTA 101**

#### **5511 Donaciones Corrientes del Sector Público**

Recursos originados en transacciones efectuadas por el sector público para el financiamiento y apoyo de proyectos de inversión, sin recibir contraprestación de bienes y servicios por parte de las instituciones receptoras, sin cargo de devolución y para ser aplicadas a erogaciones corrientes.

<b>Código</b>	<b>Descripción</b>	<b>31/12/2021</b>	<b>31/12/2020</b>	<b>Variación</b>
55111	Donaciones Corrientes de la Administración Central	0.00	24,679.59	<b>-24,679.59</b>
55116	Donaciones Corrientes de las Empresas Públicas No Financieras	201,218.95	0.00	<b>201,218.95</b>
<b>Totales</b>		<b>201,218.95</b>	<b>24,679.59</b>	<b>176,539.36</b>

Las variaciones se deben a:

#### **Aumento:**

La subcuenta 55116, corresponde al registro de la transferencia otorgada por la Empresa Nacional Portuaria al Ente Regulador de Servicios de Agua Potable y Saneamiento.

#### **Disminución:**

- La subcuenta 55111, corresponde a disminución con relación a la gestión 2020 en donaciones de la Administración Central.

### **55111 Donaciones Corrientes de la Administración Central**

El saldo de la subcuenta refleja las donaciones recibidas para atender gastos corrientes, que provienen de la Administración Central.

### **55116 Donaciones Corrientes de las Empresas Públicas No Financieras**

El saldo de la subcuenta refleja las donaciones recibidas para atender gastos corrientes, que provienen de Empresas públicas No Financieras.

## **NOTA 102**

### **5512 Donaciones Corrientes del Sector Externo**

Recursos originados en transacciones efectuadas por el sector privado, público y externo, para el financiamiento y apoyo de proyectos de inversión, sin recibir contraprestación de bienes y servicios por parte de las instituciones receptoras, sin cargo de devolución y para ser aplicadas a erogaciones corrientes.

<b>Código</b>	<b>Descripción</b>	<b>31/12/2021</b>	<b>31/12/2020</b>	<b>Variación</b>
55121	Donaciones Corrientes del Sector Externo	160,984,287.45	79,912,208.05	<b>81,072,079.40</b>
<b>Totales</b>		<b>160,984,287.45</b>	<b>79,912,208.05</b>	<b>81,072,079.40</b>

La variación corresponde a donaciones de la República de China Nacionalista (Taiwán) para ayuda humanitaria a causa de las tormentas ETA e IOTA. Y Subvención de fondos de la Agencia de Cooperación Española, donación de bienes recibida por ACNUR y WORLD VISION PARA LOS NIÑOS, donación de libros y binoculares para laboratorio de parte de la Comisión Centroamericana de Desarrollo CCAD, Donación de dos vehículos por parte del Programa de las Naciones Unidas para el Desarrollo PNUD y de la Agencia de Cooperación Española.

### **55121 Donaciones Corrientes del Sector Externo**

El saldo de la subcuenta refleja las donaciones recibidas para atender gastos corrientes, que provienen de organismos internacionales y gobiernos externos; incluye condonación de deuda externa, según acuerdos firmados con organismos y gobiernos externos.

## NOTA 103

### 5513 Donaciones Corrientes del Sector Privado

El saldo de la subcuenta refleja las donaciones recibidas para atender gastos corrientes, que provienen del sector privado.

Código	Descripción	31/12/2021	31/12/2020	Variación
55131	Donaciones Corrientes del Sector Privado	1,100,445.00	0.00	<b>1,100,445.00</b>
<b>Totales</b>		<b>1,100,445.00</b>	<b>0.00</b>	<b>1,100,445.00</b>

El aumento se debe a la donación recibida por la Secretaría de Recursos Naturales y Ambiente (MI AMBIENTE+) de la Empresa Importadora de Frutas de Honduras S. de R. L. correspondiente a alimentos para los animales del Centro Nacional de Conservación y Recuperación de Especies Rosy Walther. Y donación a la Secretaria de Energía realizada por la Asociación Hondureña de Empresarios de Productos Derivados del Petróleo (AHDEP).

### 55131 Donaciones Corrientes del Sector Privado

Donaciones recibidas para atender gastos corrientes que provienen de unidades empresariales.

## NOTA 104

### 5522 Donaciones de Capital Recibidas del Sector Externo

Recursos originados en transacciones efectuadas por el sector externo, para el financiamiento y apoyo de proyectos de inversión, sin recibir contraprestación de bienes y servicios por parte de las instituciones receptoras, sin cargo de devolución y para ser aplicadas a erogaciones de capital.

Código	Descripción	31/12/2021	31/12/2020	Variación
55221	Donaciones de Capital de Organismos Internacionales	1,206,242,698.09	1,423,576,689.50	-217,333,991.41
55222	Donaciones de Capital de Gobiernos Externos	30,000.00	87,552,934.08	-87,522,934.08
55223	Donaciones de Capital de Organismos Externos para Alivios	2,156,921,449.65	2,255,459,300.54	-98,537,850.89
55224	Donaciones de Capital de Gobiernos Externos para Alivios	300,746,172.74	340,155,334.98	-39,409,162.24
<b>Totales</b>		<b>3,663,940,320.48</b>	<b>4,106,744,259.10</b>	<b>-442,803,938.62</b>

Las variaciones se deben a:

**Disminuciones:**

- La subcuenta 55221, corresponde a disminución en relación con la gestión 2020 en donaciones de capital recibidas de organismos internacionales.
- La subcuenta 55222, corresponde a disminución en relación con la gestión 2020 en donaciones recibidas por parte del gobierno de China, Taiwán para el Programa Educación en Eficiencia Energética, Comunidad Económica Europea para el Programa Adaptación al Cambio Climático en el Sector Forestal, y Kredistantal Fur Wiederaufbau (Gobierno Alemán) para el Proyecto Medidas Complementarias MC-PROTEP.
- La subcuenta 55223, corresponde a disminución con relación a la gestión 2020 en donaciones por Alivio de la Deuda HIPC del Fondo Monetario y de Alivio de MDRI.
- La subcuenta 55224, corresponde a disminución con relación a la gestión 2020 en donaciones recibidas por alivio de deuda Club de Paris.

**55221 Donaciones de Capital de Organismos Internacionales**

El saldo de la subcuenta refleja las donaciones recibidas para atender gastos de capital, que provienen de organismos internacionales; incluye la condonación de deuda externa según acuerdos firmados con organismos internacionales.

**55222 Donaciones de Capital de Gobiernos Externos**

El saldo de la subcuenta refleja las donaciones recibidas para atender gastos de capital, que provienen de gobiernos externos; incluye la condonación de deuda externa según acuerdos firmados con gobiernos externos.

**55223 Donaciones de Capital de Organismos Externos para Alivios**

El saldo de la subcuenta refleja las donaciones recibidas para atender gastos de capital, que provienen de organismos externos para alivios.

**55224 Donaciones de Capital de Gobiernos Externos para Alivios**

El saldo de la subcuenta refleja las donaciones recibidas para atender inversiones de capital y que provienen gobiernos externos para alivios.

## NOTA 105

### 5523 Donaciones de Capital Recibidas del Sector Privado

Recursos originados en transacciones efectuadas por el sector privado, para el financiamiento y apoyo de proyectos de inversión, sin recibir contraprestación de bienes y servicios por parte de las instituciones receptoras, sin cargo de devolución y para ser aplicadas a erogaciones de capital.

Código	Descripción	31/12/2021	31/12/2020	Variación
55231	Donaciones de Capital del Sector Privado	2,925,153.76	5,893,044.15	-2,967,890.39
<b>Totales</b>		<b>2,925,153.76</b>	<b>5,893,044.15</b>	<b>-2,967,890.39</b>

La variación de la cuenta con relación al 31 de diciembre 2020 se debe a que no se recibieron donaciones del sector privado.

### 55231 Donaciones de Capital del Sector Privado

El saldo de la subcuenta refleja las donaciones recibidas por instituciones públicas para atender gastos de capital y que provienen de instituciones del sector privado.

## NOTA 106

### 5531 Transferencias Corrientes del Sector Público

Son Transferencias corrientes que se reciben del Sector Público.

Código	Descripción	31/12/2021	31/12/2020	Variación
55311	Transferencias de la Administración Central	39,033,595.43	256,839,180.28	-217,805,584.85
55312	Transferencias Corrientes de las Instituciones Descentralizadas	477,812,888.66	1,061,509.16	476,751,379.50
55315	Transferencias Corrientes de las Empresas Públicas Financieras	0.00	27,000,000.00	-27,000,000.00
55316	Transferencias Corrientes de las Empresas Públicas No Financieras	60,000,000.00	150,000,000.00	-90,000,000.00
<b>Totales</b>		<b>576,846,484.09</b>	<b>434,900,689.44</b>	<b>141,945,794.65</b>

Las variaciones se deben a:

**Aumento:**

- La subcuenta 55312 presenta aumento en el registro de ingresos de alivio MDRI, Transferencias Recibidas del Patronato Nacional de la Infancia (PANI), al Fideicomiso para la Administración del Fondo de Solidaridad y Protección Social para la Reducción de la Pobreza Extrema.

**Disminuciones:**

- La subcuenta 55311, corresponde a que en la gestión 2020 se recibieron más transferencias.
- La subcuenta 55315 en relación a la gestión 2020 no se han registrado transferencias corrientes de las empresas públicas financieras.
- La subcuenta 55316 corresponde a que en la gestión 2020 se recibieron más transferencias.

**55311 Transferencias de la Administración Central**

El saldo de la subcuenta refleja el movimiento de las transferencias recibidas para atender gastos corrientes y que provienen de instituciones de la Administración Central.

**55312 Transferencias Corrientes de las Instituciones Descentralizadas**

El saldo de la subcuenta refleja el movimiento de las transferencias recibidas para atender gastos corrientes y que provienen de las Instituciones Descentralizadas.

**55315 Transferencias Corrientes de las Empresas Públicas Financieras**

Transferencias y donaciones recibidas para atender gastos corrientes que provienen de unidades empresariales.

**55316 Transferencias Corrientes de las Empresas Públicas No Financieras**

El saldo de la subcuenta refleja el movimiento de las transferencias para atender gastos corrientes y que provienen de las Empresas Públicas No Financieras.



## **NOTA 107**

### **5533 Transferencias Corrientes del Sector Privado**

El saldo de la subcuenta refleja las transferencias recibidas para atender gastos corrientes, que provienen del sector privado.

<b>Código</b>	<b>Descripción</b>	<b>31/12/2021</b>	<b>31/12/2020</b>	<b>Variación</b>
55331	Transferencias Corrientes del Sector Privado	118,276,615.53	125,825,947.89	-7,549,332.36
<b>Totales</b>		<b>118,276,615.53</b>	<b>125,825,947.89</b>	<b>-7,549,332.36</b>

La variación corresponde a transferencias de EHISA al Fideicomiso Temporal para la Administración del Fondo de Protección y Seguridad Poblacional, administrado por Banco Central de Honduras.

### **55331 Transferencias Corrientes del Sector Privado**

Transferencias recibidas para atender gastos corrientes que provienen de unidades empresariales.

## **NOTA 108**

### **5541 Transferencias de Capital Recibidas del Sector Público**

Recursos originados en transacciones efectuadas por el sector público, para el financiamiento y apoyo de proyectos de inversión, sin recibir contraprestación de bienes y servicios por parte de las instituciones receptoras, sin cargo de devolución y para ser aplicadas a erogaciones de capital.

<b>Código</b>	<b>Descripción</b>	<b>31/12/2021</b>	<b>31/12/2020</b>	<b>Variación</b>
55412	Transferencias de Capital de las Instituciones Descentralizadas	0.00	720,560.35	-720,560.35
55416	Transferencias de Capital de las Empresas Publicas No Financieras	0.00	950,000,022.78	-950,000,022.78
<b>Totales</b>		<b>0.00</b>	<b>950,720,583.13</b>	<b>-950,720,583.13</b>

Las variaciones se deben a:

**Disminuciones:**

- La subcuenta 55412, con relación al 31 de diciembre, 2020 no se recibieron transferencias de capital de instituciones descentralizadas.
- La subcuenta 55416, con relación al 31 de diciembre, 2020 no se recibieron transferencias de capital de empresas públicas no financieras.

**55416 Transferencias de Capital de las Empresas Públicas No Financieras**

El saldo de la subcuenta refleja los recursos originados en transacciones efectuadas por el sector público, para el financiamiento y apoyo de proyectos de inversión.

**NOTA 109**

**5542 Transferencias de Capital Recibidas del Sector Externo**

Recursos originados en transacciones efectuadas por el sector externo, para el financiamiento y apoyo de proyectos de inversión, sin recibir contraprestación de bienes y servicios por parte de las instituciones receptoras, sin cargo de devolución y para ser aplicadas a erogaciones de capital.

Código	Descripción	31/12/2021	31/12/2020	Variación
55421	Transferencias de Capital de Organismos Internacionales	126,123,668.65	181,171,867.66	-55,048,199.01
55422	Transferencias de Capital de Gobiernos Externos	0.00	1,400,000.36	-1,400,000.36
<b>Totales</b>		<b>126,123,668.65</b>	<b>182,571,868.02</b>	<b>-56,448,199.37</b>

Las variaciones se deben a:

**Disminuciones:**

- La subcuenta 55421, corresponde a una baja en las transferencias de capital de organismos internacionales.
- La subcuenta 55422, con relación al 31 de diciembre 2020, no se han recibido transferencias de capital de Gobiernos Externos.

#### **55421 Transferencias de Capital de Organismos Internacionales**

El saldo de la subcuenta refleja recursos de capital, percibidos de Organismos Internacionales, por transacciones sin contraprestación hacia las entidades otorgantes.

#### **55412 Transferencias de Capital de las Instituciones Descentralizadas**

El saldo de la subcuenta refleja los recursos originados en transacciones efectuadas por instituciones descentralizadas, para el financiamiento y apoyo de proyectos de inversión.

### **NOTA 110**

#### **5611 Ganancias**

Representa los movimientos por las ganancias de diferencial cambiario generadas por la fluctuación en el factor cambiario registrado en la gestión vigente.

<b>Código</b>	<b>Descripción</b>	<b>31/12/2021</b>	<b>31/12/2020</b>	<b>Variación</b>
56112	Ganancias en Venta de Títulos y Valores	3,893,661,258.17	257,136.60	3,893,404,121.57
56114	Ganancias en Diferencias de Cambio	2,406,519,379.59	5,214,894,471.66	-2,808,375,092.07
<b>Totales</b>		<b>6,300,180,637.76</b>	<b>5,215,151,608.26</b>	<b>1,085,029,029.50</b>

Las variaciones corresponden a:

#### **Aumentos:**

- La cuenta 56112 corresponde Registro de Primas en las colocaciones de Bonos, por la inversión en Letras del Banco Central de Honduras, según Subasta.
- La cuenta 56114 corresponde al registro de la fluctuación Cambiaria generada por la revaluación de las cuentas bancarias y préstamos contratados en moneda extranjera.

#### **56112 Ganancias en Venta de Títulos y valores**

El saldo de la subcuenta refleja los movimientos sobre los registros de primas en las colocaciones de bonos.

#### **56114 Ganancias en Diferencias de Cambio**

El saldo de la subcuenta refleja los movimientos por las ganancias de diferencial cambiario generadas por la fluctuación en el factor cambiario registrado en la gestión vigente.

## **NOTA 111**

### **5612 Ingresos Varios**

Representa los movimientos de ingresos por alivios de deuda, de los préstamos reasignados y del registro de ingresos reportados en los estados financieros de los fideicomisos.

<b>Código</b>	<b>Descripción</b>	<b>31/12/2021</b>	<b>31/12/2020</b>	<b>Variación</b>
56122	Ingresos de Ejercicios Anteriores	75,000,000.00	0.00	75,000,000.00
56123	Otros Ingresos	12,377,980.68	17,569,937.71	-5,191,957.03
<b>Totales</b>		<b>87,377,980.68</b>	<b>17,569,937.71</b>	<b>69,808,042.97</b>

Las variaciones se deben a:

#### **Aumento:**

- En la subcuenta 56122, corresponde a la incorporación de ingresos de la Secretaria de Defensa al presupuesto 2021 por L.75,000,000.00, en base a lo dispuesto en el Artículo 277 de las Disposiciones Generales de Presupuesto 2021.

#### **Disminución:**

- En la cuenta La subcuenta 56123, con relación al 31 de diciembre 2020, hay una baja en los ingresos por inversiones de los fideicomisos.

### **56121 Ingresos por Clasificar**

El saldo de la subcuenta refleja los ingresos que no pudieron ser clasificados en alguna de las categorías anteriores; incluye: los ingresos por alivios de deuda, las recuperaciones de los préstamos reasignados y el registro de ingresos reportados en los Estados Financieros de los Fideicomisos.

### **56122 Ingresos de Ejercicios Anteriores**

Registra todos aquellos ingresos que por motivos diversos no pudieron ser registrados en ejercicios anteriores.

### **56123 Otros Ingresos**

El saldo de la subcuenta refleja Registrar el movimiento de los recursos que se perciben por varios conceptos distintos a impuestos, contribuciones sociales y donaciones, no clasificados en ninguno de los anteriores.

## **NOTA 112**

### **5711 Dividendos y Beneficios por Inversiones**

Representa ingresos provenientes de la recuperación de inversiones financieras en acciones y participaciones de capital en empresas privadas, en empresas públicas y en empresas del sector externo.

<b>Código</b>	<b>Descripción</b>	<b>31/12/2021</b>	<b>31/12/2020</b>	<b>Variación</b>
57111	Dividendos y Beneficios por Inversiones empresariales	1,000,000,000.00	0.00	1,000,000,000.00
<b>Totales</b>		<b>1,000,000,000.00</b>	<b>0.00</b>	<b>1,000,000,000.00</b>

La variación se debe al aumento en la cuenta por la transferencia recibida del Banco Central de Honduras por excedente neto de la Utilidad generada en la gestión 2020.

## **NOTA 113**

### **5713 Ingresos por Proyectos Concesionados**

El saldo que refleja la Subcuenta 57131 Ingresos por Proyectos Concesionados representa los movimientos por el reconocimiento de los Ingresos diferidos de la gestión 2021, de los contratos de Concesión.

<b>Código</b>	<b>Descripción</b>	<b>31/12/2021</b>	<b>31/12/2020</b>	<b>Variación</b>
57131	Ingresos por Proyectos concesionados	376,601,673.61	400,549,761.04	-23,948,087.43
<b>Totales</b>		<b>376,601,673.61</b>	<b>400,549,761.04</b>	<b>-23,948,087.43</b>

La variación corresponde a una disminución con respecto a la gestión 2020 de los ingresos por proyectos concesionados.

## **NOTA 114**

### **6111 Remuneraciones**

Representa las asignaciones por retribuciones que expresan, en términos presupuestarios, gastos que se derivan de la relación del trabajador con el Estado. Estos gastos corresponden a prestación de servicios personales en calidad de empleado permanente y no permanente. Incluye las contribuciones a las entidades de seguridad social (públicos y privados), asignaciones familiares, servicios extraordinarios y contribuciones directas como

compensaciones sociales, beneficios complementarios y otros adicionales no inherentes al sueldo, y está integrada por las siguientes subcuentas:

<b>Código</b>	<b>Descripción</b>	<b>31/12/2021</b>	<b>31/12/2020</b>	<b>Variación</b>
61111	Sueldos y Salarios	50,226,543,749.13	45,721,581,035.92	4,504,962,713.21
61112	Contribuciones Patronales	7,037,394,766.68	6,549,233,071.00	488,161,695.68
61113	Prestaciones Sociales	1,240,148,439.56	575,501,137.04	664,647,302.52
61115	Gastos de Representación	318,201,022.27	272,697,981.39	45,503,040.88
<b>Totales</b>		<b>58,822,287,977.64</b>	<b>53,119,013,225.35</b>	<b>5,703,274,752.29</b>

Los aumentos en la cuenta se deben a:

- En la subcuenta 61111, con relación al 31 de diciembre 2020, es por el incremento salarial de L. 800.00 otorgado a los empleados públicos de la Administración Central sujetos al Régimen del Servicio Civil, según Acuerdo Ejecutivo No. 037-2020 publicado en la Gaceta el 29 de agosto de 2020. En las Instituciones que registraron mayor gasto están: el Consejo Nacional Electoral, la Secretaría de Educación, Secretaría de Salud, Secretaría de Seguridad y la Secretaría de Defensa.
- En la subcuenta 61112 porque el incremento salarial otorgado a los empleados públicos según Acuerdo Ejecutivo No. 037-2020, tuvo un impacto significativo en los montos aportados a los diferentes Institutos de Previsión.
- En la subcuenta 61113, por el registro de gastos ejecutados en su mayoría por la Secretaría de Salud y la Secretaría de Seguridad para pago de cesantías a empleados de sus Instituciones; y de la Secretaría de Defensa para realizar el pago de hasta L. 1,500.00 de compensaciones por única vez al personal de las FFAA en reconocimiento a su heroica labor, entrega y sacrificio durante el servicio en la primera línea de atención de los pacientes infectados por covid-19, así como en la implementación de acciones preventivas para evitar el contagio de dicha enfermedad, durante la emergencia humanitaria y sanitaria nacional, en el marco del Decreto Ejecutivo PCM-002-2021.
- En la subcuenta 61115, es por el incremento en el registro de gastos de representación ejecutados por las Instituciones de la Administración Central.

### **61111 Sueldos y Salarios**

El saldo refleja las asignaciones por remuneraciones al personal, incluyendo docentes según horas cátedra y docentes con funciones en cargos administrativos, así como las retribuciones a miembros de los Directorios y Comisiones de Fiscalización de Empresas Públicas y las asignaciones remunerativas que de acuerdo a la legislación vigente, corresponden a las características individuales de los empleados y funcionarios o circunstanciales del cargo o función que desempeña: título, riesgo, jefatura, cargo administrativo, zonaje, etc.

### **61112 Contribuciones Patronales**

El saldo refleja los gastos pagados por contribuciones patronales del Gobierno al sistema de seguridad y previsión social en su carácter de empleador. Las contribuciones patronales son aportes obligatorios definidos por la Institución donde el empleado labora y al sistema que cotice. Los aportes patronales corresponden al sistema de salud, riesgo laboral y jubilaciones y pensiones.

### **61113 Prestaciones Sociales**

El saldo refleja los gastos pagados por asistencia social al personal, como ser: seguros de riesgo de trabajo e indemnizaciones por accidentes de trabajo u otras causales legales. Así como beneficios laborales otorgados por el Gobierno, y retribuciones por una sola vez originadas de prestaciones por retiro voluntario, despido y compensaciones que revisten el carácter de extraordinario.

### **61115 Gastos de Representación**

El saldo refleja los gastos de representación pagados a altos funcionarios de los Poderes del Estado, dentro del país de acuerdo a las normas legales vigentes, así como al personal del Cuerpo Diplomático acreditado en el exterior, tales como: embajadores, delegados permanentes ante los organismos internacionales, encargados de negocio, etc.

## **NOTA 115**

### **6121 Servicios Básicos**

El saldo refleja los gastos ejecutados para el pago de energía eléctrica, agua, gas, transmisión de datos, radiocomunicaciones, servicios de postal, telegráfico, telefónico y otros análogos, registrados por las Instituciones de la Administración Central, así como por las Instituciones Fideicomisarias.

Código	Descripción	31/12/2021	31/12/2020	Variación
61211	Servicios Básicos	985,363,838.93	1,031,104,605.96	-45,740,767.03
<b>Totales</b>		<b>985,363,838.93</b>	<b>1,031,104,605.96</b>	<b>-45,740,767.03</b>

La variación en la cuenta, con relación al 31 de diciembre 2020, se debe a una disminución en la ejecución de gastos de parte de las Instituciones de la Administración Central, como ser: la Secretaría de Educación, la Secretaría de Finanzas, entre otras.

#### **NOTA 116**

##### **6122 Alquileres y Derechos**

Representa las asignaciones destinadas al arriendo de bienes muebles e inmuebles. Incluye el alquiler de tierras y terrenos considerados como activos no producidos (tierras, recursos naturales, etc.) y los derechos sobre bienes intangibles.

Código	Descripción	31/12/2021	31/12/2020	Variación
61221	Alquileres y Derechos	747,403,520.32	455,506,011.61	291,897,508.71
<b>Totales</b>		<b>747,403,520.32</b>	<b>455,506,011.61</b>	<b>291,897,508.71</b>

La variación de la cuenta se debe a un aumento en la ejecución de gastos de alquileres y derechos, teniendo un mayor impacto en el Consejo Nacional Electoral, por el pago de alquiler de locales para realizar el proceso electoral primario 2021, en la Comisión Permanente de Contingencias, por el pago de locales para la instalación de Centros de Triage, y en la Secretaría de Desarrollo e Inclusión Social, por el registro de gastos de alquiler de edificios y de transporte de carga utilizados para la distribución de kits de ayuda humanitaria para la atención de los damnificados a causa de las tormentas tropicales.

#### **NOTA 117**

##### **6123 Mantenimiento y Reparación de Bienes**

Representa las asignaciones destinadas a los servicios prestados dentro del régimen de contrato de suministro de mantenimiento y reparación de edificios, vías de comunicación, asimismo incluye contratos de servicios de limpieza y desinfección de edificios y otros bienes inmuebles, ejecutados por las Instituciones de la Administración Central, así como por las Instituciones Fideicomisarias.



Código	Descripción	31/12/2021	31/12/2020	Variación
61231	Mantenimiento y Reparación de Bienes	871,774,723.10	267,074,570.60	604,700,152.50
<b>Totales</b>		<b>871,774,723.10</b>	<b>267,074,570.60</b>	<b>604,700,152.50</b>

La variación en la cuenta, con relación al 31 de diciembre 2020, se debe a que el Despacho Ministerial de Socialización y Acompañamiento Digital de los Proyectos Presidenciales ha ejecutado gastos relacionados con el proyecto “Operación No Están Solos, que incluye gastos de limpieza de las zonas afectadas por las tormentas tropicales y la Comisión Permanente de Contingencias también ha ejecutado gastos relacionados con: la limpieza especializada realizada en diferentes Centros de Triage de la Ciudad de Tegucigalpa y la limpieza de las zonas afectadas por las tormentas tropicales. Asimismo la Secretaría de Salud realizó gastos por servicios de limpieza, higienización y manejo de desechos sólidos, infecciosos y especiales en los Centros Hospitalarios del País.

#### **NOTA 118**

##### **6124 Mantenimiento y Reparación de Maquinaria y Equipo**

Representa las asignaciones destinadas a los servicios prestados dentro del régimen de contrato de suministro de mantenimiento y reparación de maquinarias y equipos, vehículos y medios de transporte en general a los efectos de su normal funcionamiento, ejecutados por las Instituciones de la Administración Central, así como por las Instituciones Fideicomisarias.

Código	Descripción	31/12/2021	31/12/2020	Variación
61241	Mantenimiento y Reparación de Maquinaria y Equipo	267,309,954.56	129,103,108.97	138,206,845.59
<b>Totales</b>		<b>267,309,954.56</b>	<b>129,103,108.97</b>	<b>138,206,845.59</b>

La variación en la cuenta, con relación al 31 de diciembre 2020, se debe a un aumento en los gastos ejecutados por el Instituto Nacional de Migración, la Secretaría de Seguridad y el Registro Nacional de las Personas.

#### **NOTA 119**

##### **6125 Servicios Técnicos y Profesionales**

Representa las asignaciones por servicios profesionales prestados por empresas, profesionales y especialistas sin relación de dependencia con la Institución, e incluyen:

- Los servicios jurídicos, de contabilidad y auditoría, capacitación, informática, estudios, asesorías e investigaciones.
- Los servicios de terceros contratados para la realización de estudios, investigaciones y otras actividades técnico-profesionales para facilitar el funcionamiento u operación de la institución o que forman parte de un proyecto de inversión.

Código	Descripción	31/12/2021	31/12/2020	Variación
61251	Servicios Técnicos y Profesionales	4,419,470,289.61	3,569,057,986.38	850,412,303.23
<b>Totales</b>		<b>4,419,470,289.61</b>	<b>3,569,057,986.38</b>	<b>850,412,303.23</b>

La variación en la cuenta, con relación al 31 de diciembre 2020, se debe a un aumento de los gastos ejecutados por: la Secretaría de Salud como transferencia a los diferentes hospitales del país, para cubrir gastos operativos de los Centros, pagos a Diálisis de Honduras y Cruz Roja Hondureña y pago por prestación de Servicios Brindados a la Atención de Pacientes COVID-19, Proyecto RISP-HO2, de Primer Nivel de Atención en las Regiones Sanitarias. Asimismo, Inversión Estratégica de Honduras (INVEST-HONDURAS) por el incremento del patrimonio del Fideicomiso Infraestructura Vial aprobados mediante Decreto Ejecutivo PCM-056-2018 y Decreto Legislativo No. 97-2018.

## NOTA 120

### 6126 Servicios Comerciales y Financieros

Representa las asignaciones por concepto de servicios financieros y determinados servicios de carácter comercial que prestan instituciones públicas y privadas, como:

- Servicios de transporte terrestre de bienes muebles y semovientes.
- Servicio de peaje, portuarios, de estibaje y almacenamiento.
- Los trabajos de ediciones y publicaciones y los servicios de impresión y reproducción.
- Así mismo, comprende primas de seguros y comisiones a bancos u otras entidades oficiales o privadas.

Código	Descripción	31/12/2021	31/12/2020	Variación
61261	Servicios Comerciales y Financieros	1,577,416,151.85	761,620,811.58	815,795,340.27
<b>Totales</b>		<b>1,577,416,151.85</b>	<b>761,620,811.58</b>	<b>815,795,340.27</b>

La variación en la cuenta, con relación al 31 de diciembre 2020, se debe a un aumento en la ejecución de gasto en concepto de: compra de materiales electorales del proceso de elecciones primarias 2021 registrado por el Consejo Nacional Electoral, comisiones pagadas al Banco Central de Honduras por la administración de las cuentas bancarias, registro de la ejecución financiera de los Fideicomisos que son responsabilidad de la Secretaría de Finanzas.

#### **NOTA 121**

##### **6127 Pasajes, Viáticos y Otros Gastos de Viaje**

Representa las asignaciones que se otorgan al personal que realiza actividades laborales fuera del lugar habitual de trabajo conforme a la normativa vigente. Incluye los gastos de pasaje, nacionales y al exterior, pagados a los empleados y empresas prestadoras de servicios.

<b>Código</b>	<b>Descripción</b>	<b>31/12/2021</b>	<b>31/12/2020</b>	<b>Variación</b>
61271	Pasajes, Viáticos y otros Gastos de Viaje	359,116,635.29	155,354,405.21	203,762,230.08
<b>Totales</b>		<b>359,116,635.29</b>	<b>155,354,405.21</b>	<b>203,762,230.08</b>

La variación en la cuenta, con relación al 31 de diciembre 2020, se debe a que hubo un aumento en el registro de gastos para la compra de pasajes y gastos de viaje, teniendo mayo impacto en: el Registro Nacional de las Personas por giras de trabajo nacionales e internacionales con el propósito de enrolar e los ciudadanos dentro del territorio nacional como los residentes en los Estados Unidos, en la Secretaría de Desarrollo e Inclusión Social por giras de trabajo a nivel nacional para la entrega de ayuda humanitaria a los de los proyectos “No están Solos” y “Vida Mejor” y en el Instituto de la Propiedad por el registro de la ejecución financiera del Fideicomiso Sistema Tecnológico y Logístico.

#### **NOTA 122**

##### **6128 Impuestos, Derechos, Tasas, Gastos Judiciales y Premios**

Representa los gastos de impuestos nacionales y municipales, tasas y derechos, pagados por parte de las instituciones del Gobierno, e incluye multas y recargos por estos conceptos.

Así mismo, incluye gastos por la transferencia del dominio, uso o goce de activos no producidos o de la cesión de derechos a favor de la institución, y gastos para el cumplimiento de sentencias judiciales firmes contra el Gobierno o en acuerdo de partes resultantes de procesos judiciales, donde el Gobierno debe hacerse cargo de cubrir gastos por juicios.

Código	Descripción	31/12/2021	31/12/2020	Variación
61281	Impuestos	9,774,023.02	7,615,291.80	2,158,731.22
61282	Derechos y Tasas	53,149,430.35	27,113,934.78	26,035,495.57
61283	Multas y Recargos	76,800.58	143,196.13	-66,395.55
61285	Gastos Judiciales	906,762,241.35	801,921,176.08	104,841,065.27
<b>Totales</b>		<b>969,762,495.30</b>	<b>836,793,598.79</b>	<b>132,968,896.51</b>

Las variaciones en la cuenta se deben a:

**Aumentos:**

- En la subcuenta 61281, con relación al 31 de diciembre 2020, es por el registro de impuestos ejecutados por la Dirección de la Marina Mercante, Empresa Nacional de Arte Gráficas y la Secretaría de Defensa.
- En la subcuenta 61282 se debe a que la Dirección de la Marina Mercante, el Instituto de la Propiedad, Inversión Estratégica de Honduras, la Secretaría de Salud, y el Registro Nacional de las Personas ejecutaron más gastos por el pago de Derechos y Tasas.
- En la subcuenta 61285, con relación al 31 de diciembre 2020, por embargos a la CUT, generados por demandas al Estado de Honduras y regularizados por: el Fondo Hondureño de Inversión Social, la Secretaría de Salud, Secretaría de Educación y la Secretaría de Infraestructura y Servicios Públicos; asimismo, por el registro de la ejecución financiera del Fideicomiso Sistema Tecnológico y Logístico.

**Disminución:**

- En la subcuenta 61283, con relación al 31 de diciembre 2020, se ejecutaron menos gastos por multas y recargos en la gestión 2021.

**61281 Impuestos**

El saldo de la subcuenta refleja los impuestos nacionales y municipales pagados por parte de las instituciones del Gobierno. Incluye multas y recargos por estos conceptos.

**61282 Derechos y Tasas**

El saldo de la subcuenta refleja los pagos de tasas y derechos por parte de las instituciones del Gobierno, incluye multas y recargos por estos conceptos.

### **61283 Multas y Recargos**

El saldo de la subcuenta refleja los gastos que se pagan por concepto de multas y recargos, cualquiera fuese el origen del pago, realizados por unidades institucionales del Gobierno.

### **61285 Gastos Judiciales**

El saldo de la subcuenta refleja los gastos para el cumplimiento de sentencias judiciales firmes contra el Gobierno o en acuerdo de partes resultantes de procesos judiciales, donde el Gobierno debe hacerse cargo de cubrir gastos por juicios. Incluye los honorarios y demás gastos.

## **NOTA 123**

### **6129 Otros Servicios no Personales**

Representa las asignaciones por servicios no personales no especificados en las partidas anteriores, tales como: servicios de ceremonial, protocolares, de vigilancia, deportivas, artísticas y servicios varios.

<b>Código</b>	<b>Descripción</b>	<b>31/12/2021</b>	<b>31/12/2020</b>	<b>Variación</b>
61291	Otros Servicios no Personales	338,989,508.95	181,888,375.02	157,101,133.93
<b>Totales</b>		<b>338,989,508.95</b>	<b>181,888,375.02</b>	<b>157,101,133.93</b>

La variación en la cuenta, con relación al 31 de diciembre 2020, se debe a: el registro de gastos para el pago de transporte, vigilancia y custodia del material electoral, ejecutado por el Consejo Nacional Electoral, gastos en incentivos para la promoción de la cinematografía hondureña, ejecutado por la Dirección General de Cinematografía y gastos de vigilancia y seguridad en los Hospitales, registrados por la Secretaría de Salud.

## **NOTA 124**

### **6131 Materiales y Suministros**

Representa las asignaciones para materiales y suministros consumibles necesarios para el funcionamiento de las instituciones del Sector Público. Incluye los materiales que se destinan a conservación y reparación de bienes de capital. Asimismo, incluye los bienes que se adquieren para su transformación o adjudicación posterior por aquellas instituciones que desarrollan actividades de carácter comercial, industrial o de servicios o por instituciones que venden o distribuyen elementos con fines promocionales.

Código	Descripción	31/12/2021	31/12/2020	Variación
61311	Productos Alimenticios, Agropecuarios y Forestales	1,443,264,048.38	846,566,655.60	596,697,392.78
61312	Textiles y Vestuarios	5,532,779.46	12,630,338.88	-7,097,559.42
61313	Productos de Papel, Cartón e Impresos	17,766,363.73	12,951,761.73	4,814,602.00
61314	Productos de Cuero y Caucho	9,201,213.89	4,092,052.56	5,109,161.33
61315	Productos Químicos	737,854,615.73	486,152,297.82	251,702,317.91
61316	Productos Farmacéuticos y Medicinales	5,075,840.73	121,564,173.88	-116,488,333.15
61317	Productos Metálicos	9,080,017.43	5,079,612.24	4,000,405.19
61318	Productos Minerales no Metálicos	4,342,544.25	1,926,023.73	2,416,520.52
<b>Totales</b>		<b>2,232,117,423.60</b>	<b>1,490,962,916.44</b>	<b>741,154,507.16</b>

Las variaciones en la cuenta se deben a:

**Aumentos:**

- En la subcuenta 61311, con relación al 31 de diciembre 2020, las Instituciones ejecutaron más gastos para compra de productos alimenticios.
- En las subcuentas 61313, 61314, 61315, 61317 y 61318 por la contabilización del consumo de los inventarios de las Instituciones de la Administración Central, registrado con base en el procedimiento de contabilización de bienes de consumo.

**Disminución:**

- En las subcuentas 61312 y 61316 por el traslado de los gastos al inventario de las Instituciones de la Administración Central, registrado con base en el procedimiento de contabilización de bienes de consumo.

**61311 Productos Alimenticios, Agropecuarios y Forestales**

El saldo de la subcuenta refleja los gastos ejecutados para la adquisición de bebidas y productos alimenticios, manufacturados o no. Incluye animales vivos para consumo y para experimentación, aceites, grasas animales y vegetales, forrajes y otros alimentos para animales; además, incluye productos agrícolas, ganaderos, de la silvicultura, caza y pesca. Incluye madera y productos de esta materia.

### **61312 Textiles y Vestuarios**

El saldo de la subcuenta refleja los gastos ejecutados para la adquisición de ropa de trabajo, vestuario para orfanatos y hospitales, uniformes, calzados, hilados, telas de lino, algodón, seda, lana, fibras artificiales y tapices, alfombras, sábanas, toallas, sacos de fibras y otros artículos conexos de cáñamo, yute, etc. para usos generales

### **61313 Productos de Papel, Cartón e Impresos**

El saldo de la subcuenta refleja los gastos ejecutados para la adquisición de pulpa de madera, papel y cartón en sus diversas formas y clases, como envases y cajas de papel, productos de papel y cartón para oficinas, libros, revistas y periódicos. Incluye productos de papel y cartón para computación, imprenta y reproducción, etc.

### **61314 Productos de Cuero y Caucho**

El saldo de la subcuenta refleja los gastos ejecutados para la adquisición de cueros crudos y cueros en sus distintos tipos, elaborados y semielaborados, hules y similares y caucho en sus distintas elaboraciones.

### **61315 Productos Químicos**

El saldo de la subcuenta refleja los gastos ejecutados para la adquisición de gases industriales, aire líquido y comprimido, acetileno y gases refrigerantes, ácidos inorgánicos, álcalis y otros componentes inorgánicos. Sustancias químicas orgánicas básicas, alcoholes a cíclicos, fenoles (derivados de aceite de alquitrán), cetonas y quinonas. Otros elementos químicos, isótopos y compuestos radioactivos para combustible nuclear.

### **61316 Productos Farmacéuticos y Medicinales**

El saldo de la subcuenta refleja los gastos ejecutados para la adquisición de productos metálicos sin elaborar, semielaborados y manufacturados, como ser:

- Oxígeno de uso médico, y productos botánicos para uso farmacéutico
- Sustancias químicas utilizadas en la preparación de productos farmacéuticos, como reactivos de análisis médicos, apósitos quirúrgicos, láminas de algodón medicinal, vendajes para fracturas, productos de sutura, etc.
- Vitaminas y preparados de vitaminas, productos bacteriológicos, sueros, vacunas, ácido salicílico, antisuero, anticonceptivos de uso externo y hormonales, productos de la biotecnología, azúcares químicamente puros, productos endocrinos, gasas, vendas y apósitos médicos impregnados, penicilina, estreptomina y otros antibióticos.

- Productos opoterápicos, como plasma humano, insulina, hormonas, medicamentos preparados para uso interno y externo, productos para cirugía y mecánica dental y materiales de curación y otros medicamentos y productos farmacéuticos.

#### **61317 Productos Metálicos**

El saldo de la subcuenta refleja los gastos ejecutados para la adquisición de productos metálicos sin elaborar, semielaborados y manufacturados, como ser:

- Productos ferrosos y no ferrosos
- Herramientas menores
- Otros productos metálicos

#### **61318 Productos Minerales no Metálicos**

El saldo de la subcuenta refleja los gastos ejecutados para la adquisición de artículos de cerámica, vidrio, loza, porcelana y cemento; cal, yeso, asbesto y demás productos elaborados con minerales no metálicos.

### **NOTA 125**

#### **6132 Materiales y Suministros Diversos**

Representa la ejecución de gastos para la adquisición de otros materiales y suministros utilizados en oficinas, establecimientos de enseñanza, cocinas y comedores, establecimientos hospitalarios y laboratorios, como también materiales eléctricos y de limpieza no incluidos en las partidas anteriores.

<b>Código</b>	<b>Descripción</b>	<b>31/12/2021</b>	<b>31/12/2020</b>	<b>Variación</b>
61321	Elementos de Limpieza y Aseo Personal	15,100,182.99	13,668,458.43	1,431,724.56
61322	Útiles de Escritorio, Oficina y enseñanza	11,792,063.49	6,572,151.06	5,219,912.43
61323	Útiles y Materiales Eléctricos	5,000,895.52	3,157,532.32	1,843,363.20
61324	Utensilios de Cocina y Comedor	808,918.97	75,142.37	733,776.60
61325	Instrumental, Materiales y Suministros Médicos	4,002,205.56	72,937,231.02	-68,935,025.46
61326	Repuestos y Accesorios	26,328,200.69	19,093,767.72	7,234,432.97
61327	Energía Eléctrica para Reventa	329,973.98	0.00	329,973.98
61328	Útiles Deportivos, Recreativos y de Rescate	660,654.26	180,453.31	480,200.95
61329	Material de Guerra y Seguridad	0.00	8,697.51	-8,697.51
<b>Totales</b>		<b>64,023,095.46</b>	<b>115,693,433.74</b>	<b>-51,670,338.28</b>



Las variaciones en la cuenta se deben a:

**Aumentos:**

- En las subcuentas 61321, 61322, 61323, 61324, 61325, 61326 y 61328 por la contabilización del consumo del inventario de Productos Alimenticios, Agropecuarios y Forestales de las Instituciones de la Administración Central, registrado con base en el procedimiento de contabilización de bienes de consumo.
- En la subcuenta 61327, por el registro de gastos de Energía Eléctrica ejecutados por la Comisión Nacional de Vivienda y Asentamientos Humanos.

**Disminución:**

- En la subcuenta 61329, con relación al 31 de diciembre 2020, no se han ejecutado gastos para la adquisición de materiales de guerra y seguridad.

**61321 Elementos de Limpieza y Aseo Personal**

El saldo de la subcuenta refleja los gastos ejecutados para la adquisición de jabones, detergentes y cloro en todas sus formas; betunes, ceras y cremas para calzado, pisos, carrocerías, vidrios y metal; preparados para desodorizar ambientes. Incluye elementos de uso personal como pañales, toallas sanitarias, etc. y utensilios de limpieza tales como cepillos, trapos en sus diversas formas, secadores, escobillones, baldes, palanganas, panas, etc.

**61322 Útiles de Escritorio, Oficina y enseñanza**

El saldo de la subcuenta refleja los gastos ejecutados para la adquisición de lápices, lapiceros, carpetas, reglas, punteros, broches, alfileres, engrapadoras, perforadoras, pegamentos, borradores, sellos, tizas, marcadores, etc. y demás elementos de uso común en oficinas y establecimientos de enseñanza.

**61323 Útiles y Materiales Eléctricos**

El saldo de la subcuenta refleja los gastos ejecutados para la adquisición de cables, llaves, interruptores, transformadores, aislantes de uso eléctrico, lámparas, tubos fluorescentes, arrancadores, baterías, acumuladores eléctricos y demás útiles y materiales eléctricos.

**61324 Utensilios de Cocina y Comedor**

El saldo de la subcuenta refleja los gastos ejecutados para la adquisición de sartenes, ollas, artículos de cuchillería, cucharas, tenedores, cernidores y tamices, pinzas para servir alimentos,

saleros y pimenteros, tijeras de trincar, vasos, tazas, pocillos, platos y demás utensilios de cocina y comedor, cualquiera sea el material con que se encuentren elaborados.

**61325 Instrumental, Materiales y Suministros Médicos**

El saldo de la subcuenta refleja los gastos ejecutados para la adquisición de instrumental menor de uso práctico y científico en medicina, cirugía, odontología, veterinaria y laboratorios, tales como jeringas, agujas, gasas, material de sutura, guantes para cirugía, vasos de precipitación pipetas, alambiques curitas, pinzas, etc.

**61326 Repuestos y Accesorios**

El saldo de la subcuenta refleja los gastos ejecutados para la adquisición de repuestos y accesorios menores considerados como instrumentales complementarios de máquinas y equipos. Comprende repuestos para máquinas de oficina en general, equipos de tracción, transporte y elevación, maquinarias y equipos de producción, equipos de computación (cartuchos de tinta para impresoras y fotocopadoras, discos compactos, unidades USB, mouse, etc.), casete (audio y audiovisual), etc.

**61327 Energía Eléctrica para Reventa**

El saldo de la subcuenta refleja los gastos destinados a la adquisición de energía eléctrica para ser distribuida al usuario final.

**61328 Útiles Deportivos, Recreativos y de Rescate**

El saldo de la subcuenta refleja los gastos destinados a la adquisición de Útiles Deportivos, Recreativos y de Rescate.

**61329 Material de Guerra y Seguridad**

El saldo de la subcuenta refleja los gastos destinados a la adquisición de materiales de guerra y seguridad.

**NOTA 126**

**6152 Gastos por Depreciación de Maquinaria y Equipo**

Registra el movimiento contable del gasto por depreciación en el valor de la maquinaria y equipo con lo disponible que cuente la Institución que se va generando la depreciación a través del tiempo ya sea por el desgaste natural del bien o por el uso de estos.

Código	Descripción	31/12/2021	31/12/2020	Variación
61524	Gasto por Depreciación Equipos de Transporte	72,270.00	66,247.50	6,022.50
<b>Totales</b>		<b>72,270.00</b>	<b>66,247.50</b>	<b>6,022.50</b>

La variación en la cuenta se debe al registro de gastos de depreciación de vehículos correspondientes al Fideicomiso de Administración e Inversión para el Programa Nacional para la Reactivación del Sector Agroalimenticio de Honduras (FIRSA).

#### NOTA 127

##### 6167 Deterioro de Inversiones

Registra el movimiento contable del deterioro o pérdida en los beneficios económicos o potencial de servicio futuros de un activo.

Código	Descripción	31/12/2021	31/12/2020	Variación
61671	Deterioro de Inversiones de Fideicomiso	62,758,473.04	13,168,959.18	49,589,513.86
<b>Totales</b>		<b>62,758,473.04</b>	<b>13,168,959.18</b>	<b>49,589,513.86</b>

La variación en la cuenta se debe al registro de gastos de deterioro en inversiones de los Fideicomisos: Programa de Vivienda Ciudadano y Crédito Solidario, Contrato de Administración de Garantía Soberana y Fiduciaria, Comisión Nacional de Vivienda y Asentamientos Humanos, Convenio para la Administración de Línea de Crédito para Bananeros Independientes, entre otros.

#### NOTA 128

##### 6171 Pérdidas

Registra el movimiento contable de las pérdidas contingentes o el gasto de los activos que por su naturaleza son propensos a sufrir pérdidas en sus montos y valores y que la misma puede ser cuantificable.

Código	Descripción	31/12/2021	31/12/2020	Variación
61715	Perdidas en Diferencias de Cambio	2,620,813,775.08	2,960,878,443.26	-340,064,668.18
<b>Totales</b>		<b>2,620,813,775.08</b>	<b>2,960,878,443.26</b>	<b>-340,064,668.18</b>

La variación en la subcuenta 61715, con relación al 31 de diciembre 2020, refleja una disminución debido a que se registraron menos asientos manuales para la contabilización de fluctuación cambiaria por la revaluación de cuentas bancarias en moneda extranjera.

### **61715 Pérdidas en Diferencias de Cambio**

El saldo de la subcuenta refleja las pérdidas derivadas de la fluctuación cambiaria de la moneda nacional con respecto a las monedas extranjeras.

### **NOTA 129**

#### **6191 Baja de Activos Fijos**

Registra el movimiento contable de las pérdidas por descargos definitivos de bienes, realizados por las Instituciones de la Administración Central.

<b>Código</b>	<b>Descripción</b>	<b>31/12/2021</b>	<b>31/12/2020</b>	<b>Variación</b>
61911	Baja de Activos Fijos	27,655,847.58	6,397,421.91	21,258,425.67
<b>Totales</b>		<b>27,655,847.58</b>	<b>6,397,421.91</b>	<b>21,258,425.67</b>

El aumento en la cuenta se debe al registro de descargo definitivo de bienes registrado por las Instituciones de la Administración Central, según resoluciones emitidas por la Dirección Nacional de Bienes del Estado.

### **NOTA 130**

#### **6212 Pérdidas en Venta de Títulos y Valores**

Registra el movimiento contable de los gastos financieros originados en la colocación de Títulos y Valores, cuando el precio del Título implícito sea menor que el precio de venta.

<b>Código</b>	<b>Descripción</b>	<b>31/12/2021</b>	<b>31/12/2020</b>	<b>Variación</b>
62121	Pérdidas en Venta de Títulos y valores	90,797,543.46	4,034,240.40	86,763,303.06
<b>Totales</b>		<b>90,797,543.46</b>	<b>4,034,240.40</b>	<b>86,763,303.06</b>

La variación en la cuenta, se debe a que en las subastas públicas de Bonos realizadas en la gestión 2021 se colocaron más emisiones con descuentos.

#### **NOTA 131**

##### **6213 Descuento en Venta de Bonos**

Registra el movimiento contable de los descuentos otorgados en la colocación de Títulos y Valores.

<b>Código</b>	<b>Descripción</b>	<b>31/12/2021</b>	<b>31/12/2020</b>	<b>Variación</b>
62131	Descuentos en Venta de Bonos	43,688,724.00	0.00	43,688,724.00
<b>Totales</b>		<b>43,688,724.00</b>	<b>0.00</b>	<b>43,688,724.00</b>

La variación de la cuenta, con relación al 31 de diciembre 2020, se debe a que en la gestión 2021 se registraron descuentos otorgados en refinanciamiento de Bonos-Letras Gobierno de Honduras (GDH).

#### **NOTA 132**

##### **6221 Intereses de Préstamos del Sector Privado de Corto Plazo**

Representa las asignaciones destinadas para gastos por intereses originados por préstamos con el Sector Privado, contratados por la Administración Central.

<b>Código</b>	<b>Descripción</b>	<b>31/12/2021</b>	<b>31/12/2020</b>	<b>Variación</b>
62211	Intereses de Préstamos del Sector Privado de Corto Plazo	348,743,262.48	398,340,104.01	-49,596,841.53
<b>Totales</b>		<b>348,743,262.48</b>	<b>398,340,104.01</b>	<b>-49,596,841.53</b>

La variación en la cuenta, con relación al 31 de diciembre 2020, se debe a una disminución en los gastos ejecutados por el Fideicomiso Temporal para la Administración del Fondo de Protección y Seguridad Poblacional para el pago de intereses de préstamos.

#### **NOTA 133**

##### **6311 Intereses por Títulos y Valores de Largo Plazo**

El saldo de la cuenta representa los gastos por intereses de la deuda pública interna a largo plazo, originada en la colocación de Títulos y Valores.

<b>Código</b>	<b>Descripción</b>	<b>31/12/2021</b>	<b>31/12/2020</b>	<b>Variación</b>
63111	Intereses por Títulos y Valores Internos de Largo Plazo	14,100,155,275.17	12,185,912,653.26	1,914,242,621.91
<b>Totales</b>		<b>14,100,155,275.17</b>	<b>12,185,912,653.26</b>	<b>1,914,242,621.91</b>

La varicación de la subcuenta, con relación al 31 de diciembre 2020, se debe a un aumento en el registro de intereses de las colocaciones BONOS-LETRAS GOB-DE HOND.(GDH) y BONOS-LETRAS GOB-DE HOND-(GDH), derivados de la amortización de la deuda pública interna de la Administración Central.

#### **NOTA 134**

##### **6321 Intereses de Préstamos del Sector Privado de Largo Plazo**

El saldo de la cuenta representa los gastos por intereses de la deuda pública interna a largo plazo originada por préstamos contratados por la Administración Central.

<b>Código</b>	<b>Descripción</b>	<b>31/12/2021</b>	<b>31/12/2020</b>	<b>Variación</b>
63211	Intereses de Préstamos del Sector Privado de Largo Plazo	22,759,669.90	31,966,848.27	-9,207,178.37
<b>Totales</b>		<b>22,759,669.90</b>	<b>31,966,848.27</b>	<b>-9,207,178.37</b>

La variación en la subcuenta, con relación al 31 de diciembre 2020, se debe a una disminución en el pago de intereses, generados del contrato de crédito suscrito entre la Secretaría de Finanzas y el Banco Financiera Comercial Hondureña S.A. (FICOHSA), en conformidad con el Decreto Ejecutivo No. 154-2015.

#### **NOTA 135**

##### **6322 Intereses de Préstamos del Sector Público de Largo Plazo**

El saldo de la cuenta representa los gastos por intereses de la deuda pública interna a largo plazo originada por préstamos contratados por la Administración Central.

<b>Código</b>	<b>Descripción</b>	<b>31/12/2021</b>	<b>31/12/2020</b>	<b>Variación</b>
63221	Intereses de Préstamos de la Administración Central de Largo Plazo	79,772,990.24	26,581,681.66	53,191,308.58
<b>Totales</b>		<b>79,772,990.24</b>	<b>26,581,681.66</b>	<b>53,191,308.58</b>

La variación en la subcuenta, con relación al 31 de diciembre 2020, se debe un aumento por pago intereses derivados del convenio de crédito BCH-SEFIN Ley de Auxilio al Sector Productivo y a los Trabajadores ante los Efectos de la Pandemia Provocada por el COVID-19, Decreto Ejecutivo PCM-034-2020 y al pago de intereses derivados del convenio apoyo presupuestario para atender la prevención y el combate de la pandemia del COVID19, atender

los efectos de las lluvias ocasionadas por las tormentas tropicales ETA e IOTA, Decreto Ejecutivo PCM-013-2021.

#### **NOTA 136**

##### **6323 Comisiones y Gastos de Endeudamiento Público de Largo Plazo**

Representa el gasto de la deuda pública interna, originado por comisiones multas, estampillas y otros gastos.

<b>Código</b>	<b>Descripción</b>	<b>31/12/2021</b>	<b>31/12/2020</b>	<b>Variación</b>
63231	Comisiones y Gastos de Endeudamiento Público de Largo Plazo	816,513,404.90	950,703,920.54	-134,190,515.64
<b>Totales</b>		<b>816,513,404.90</b>	<b>950,703,920.54</b>	<b>-134,190,515.64</b>

La variación en la subcuenta, con relación al 31 de diciembre 2020, se debe a una disminución en el registro del servicio de la deuda por comisiones y gastos de préstamos de la Administración Central.

#### **NOTA 137**

##### **6325 Intereses, Comisiones y Otros Gastos de Deuda Pública Externa de Largo Plazo**

Representa las asignaciones para el pago de intereses, comisiones y otros gastos de la deuda externa a largo plazo de Instituciones del Sector Público, representada por Títulos y Valores y Convenios de Préstamos.

<b>Código</b>	<b>Descripción</b>	<b>31/12/2021</b>	<b>31/12/2020</b>	<b>Variación</b>
63251	Intereses de Deuda Pública Externa de Largo Plazo	5,619,339,940.37	6,464,576,196.87	-845,236,256.50
63252	Comisiones de Deuda Pública Externa de Largo Plazo	313,983,791.82	290,544,712.38	23,439,079.44
63254	Intereses Por Alivios Externos de Largo Plazo	269,174,257.68	298,047,935.21	-28,873,677.53
63255	Comisiones Por Alivios Externos de Largo Plazo	108,736,694.15	120,823,765.32	-12,087,071.17
<b>Totales</b>		<b>6,311,234,684.02</b>	<b>7,173,992,609.78</b>	<b>-862,757,925.76</b>

Las variaciones en la cuenta se deben a:

**Aumentos:**

- En la subcuenta 63252, por el registro de gastos de comisiones de deuda externa de la Administración Central.

**Disminuciones:**

- En la subcuenta 63251, con relación al 31 de diciembre 2020, se debe a que se registraron menos intereses de deuda externa de la Administración Central.
- En la subcuenta 63254 y 63255, con relación al 31 de diciembre 2020, se pagaron menos gastos de intereses y comisiones de alivios externos de la Administración Central.

**63251 Intereses de Deuda Pública Externa de Largo Plazo**

El saldo de la subcuenta refleja el gasto ejecutado por intereses, originados de los convenios de deuda pública externas a largo plazo.

**63252 Comisiones de Deuda Pública Externa de Largo Plazo**

El saldo de la subcuenta refleja el gasto ejecutado por comisiones, originadas de los convenios de deuda pública externas a largo plazo.

**63254 Intereses por Alivios Externos de Largo Plazo**

El saldo de la subcuenta refleja el gasto ejecutado por intereses originados de los convenios de alivios externos de largo plazo.

**63255 Comisiones por Alivios Externos de Largo Plazo**

El saldo de la subcuenta refleja el gasto ejecutado por comisiones originados de los convenios de alivios externos de largo plazo.

**NOTA 138**

**6411 Donaciones Corrientes al Sector Público**

El saldo de la cuenta representa las asignaciones por donaciones sin contraprestación, destinadas a financiar gastos corrientes de Instituciones del Sector Público.



Código	Descripción	31/12/2021	31/12/2020	Variación
64116	Donaciones Corrientes a Empresas Publicas No Financieras	42,455,009.00	0.00	42,455,009.00
64118	Donaciones Corrientes a Gobiernos Locales	21,277,400.71	92,044,471.93	-70,767,071.22
<b>Totales</b>		<b>63,732,409.71</b>	<b>92,044,471.93</b>	<b>-28,312,062.22</b>

Las variaciones en la cuenta se deben a:

**Aumento:**

- En la subcuenta 64116 es porque en la gestión 2021 se registraron donaciones a favor del Instituto Hondureño de Mercadeo Agrícola, en concepto de: apoyo presupuestario, ayuda del Gobierno Central, destinado al pago del 25% de descuento por la venta de frijol a la Suplidora Nacional de Productos Básicos de conformidad con el Decreto PCM Ejecutivo No. 008-2014.

**Disminución:**

- En la subcuenta 64118, con relación al 31 de diciembre 2020, es porque la Unidad Técnica de Seguridad Alimentaria y Nutricional “Proyecto EUROSAN-Occidente” registró menos ejecución para Donaciones a Gobiernos Locales.

**64116 Donaciones Corrientes a Empresas Públicas No Financieras**

El saldo de la subcuenta refleja las asignaciones por donaciones sin contraprestación destinadas a financiar gastos corrientes de las Empresas Públicas no Financieras.

**64118 Donaciones Corrientes a Gobiernos Locales**

El saldo de la subcuenta refleja las asignaciones por donaciones sin contraprestación destinadas a financiar gastos corrientes de los Gobiernos Locales.

**NOTA 139**

**6412 Donaciones Corrientes al Sector Externo**

El saldo de la cuenta representa las asignaciones por donaciones sin contraprestación, destinadas a financiar gastos corrientes del Sector Externo.

Código	Descripción	31/12/2021	31/12/2020	Variación
64123	Donaciones Corrientes a Gobiernos Externos	0.00	77,603.08	-77,603.08
<b>Totales</b>		<b>0.00</b>	<b>77,603.08</b>	<b>-77,603.08</b>

La variación en la cuenta, con relación al 31 de diciembre 2020, se debe a que en la gestión anterior el Fideicomiso Registro Vehicular registró donaciones a Gobiernos Externos.

#### NOTA 140

##### 6421 Donaciones de Capital al Sector Público

El saldo de la cuenta representa las asignaciones por donaciones sin contraprestación destinadas a financiar gastos de capital de las instituciones públicas.

Código	Descripción	31/12/2021	31/12/2020	Variación
64216	Donaciones de Capital a Empresas Publicas No Financieras	395,646.40	0.00	395,646.40
64218	Donaciones de Capital a Gobiernos Locales	0.00	9,919,084.15	-9,919,084.15
<b>Totales</b>		<b>395,646.40</b>	<b>9,919,084.15</b>	<b>-9,523,437.75</b>

Las variaciones en la cuenta se deben a:

##### Aumento:

- En la subcuenta 64216, por el registro de descargo definitivo de bienes de la Dirección de Asuntos Disciplinarios Policiales con cargo al inventario de bienes de la Suplidora Nacional de Productos Básicos.

##### Disminución:

- En la subcuenta 64218, con relación al 31 de diciembre 2020, se debe a que el Instituto de Conservación Forestal no registró donaciones para los Gobiernos Locales.

#### NOTA 141

##### 6431 Transferencias Corrientes al Sector Público

El saldo de la cuenta representa las asignaciones por transferencias sin contraprestación destinadas a financiar gastos corrientes de Instituciones del Gobierno General y de Empresas Públicas.

Código	Descripción	31/12/2021	31/12/2020	Variación
64311	Transferencias Corrientes a la Administración Central	1,496,917,289.81	0.00	1,496,917,289.81
64312	Transferencias Corrientes a Instituciones Descentralizadas	7,051,762,291.39	6,701,685,268.92	350,077,022.47
64315	Transferencias Corrientes a Empresas Publicas Financieras	50,000,000.00	15,205,687.00	34,794,313.00
64316	Transferencias Corrientes a Empresas Publicas No Financieras	177,572,400.76	789,387,988.02	-611,815,587.26
64317	Transferencias Corrientes a Empresas de Seguridad Social	649,347,814.00	545,313,814.00	104,034,000.00
64318	Transferencias Corrientes a Gobiernos Locales	911,050,888.69	726,019,523.47	185,031,365.22
64319	Transferencias Corrientes a Otras Instituciones del Gobierno Central	2,445,920,983.79	2,142,836,488.23	303,084,495.56
<b>Totales</b>		<b>12,782,571,668.44</b>	<b>10,920,448,769.64</b>	<b>1,862,122,898.80</b>

Las variaciones se deben a:

**Aumentos:**

- En la subcuenta 64311, por el registro de transferencias de fondos del Fideicomiso Temporal para la Administración del Fondo de Protección y Seguridad Poblacional al Poder Judicial, Ministerio Público, Secretaría de Seguridad y la Secretaría de Defensa.
- En la subcuenta 64312, por el registro de transferencias de fondos Instituciones Descentralizadas, teniendo un mayor impacto en las transferencias realizadas por la Secretaría de Educación a las Universidades Nacionales, para el pago de sueldos y salarios y gastos de funcionamiento.
- En la subcuenta 64315, por el registro de transferencia de la Secretaría de Agricultura y Ganadería al Banco Hondureño para la Producción y la Vivienda (BANHPROVI), para el Fideicomiso para el Financiamiento y Fortalecimiento del Sector Palma Aceitera.
- En la subcuenta 64317, con relación al 31 de diciembre 2020, la Secretaría de Educación registró una mayor ejecución en concepto de cotización patronal.

- En la subcuenta 64318, se registraron gastos ejecutados por el Fideicomiso Temporal para la Administración del Fondo de Protección y Seguridad Poblacional, transferencia COVID-19 operación fuerza Honduras y regularización del préstamo IDA 6460-HN que tiene como beneficiario a la Alcaldía Municipal Del Distrito Central.
- En la subcuenta 64319, por el registro de la transferencia al Hospital Escuela para cumplir con el pago de: compra de materiales médicos quirúrgicos, gastos operativos, sueldos y salarios y pago a proveedores.

**Disminuciones:**

- En la subcuenta 64316, con relación al 31 de diciembre 2020, la Secretaría de Desarrollo Económico ha registrado menos transferencias a favor de la Suplidora Nacional de Productos Básicos.

**64311 Transferencias Corrientes a la Administración Central**

El saldo de la cuenta representa las asignaciones por transferencias sin contraprestación destinadas a financiar gastos corrientes de Instituciones de la Administración Central.

**64312 Transferencias Corrientes a Instituciones Descentralizadas**

El saldo de la cuenta representa las asignaciones por transferencias sin contraprestación destinadas a financiar gastos corrientes de Instituciones Descentralizadas.

**64315 Transferencias Corrientes a Empresas Públicas Financieras**

El saldo de la cuenta representa las asignaciones por transferencias sin contraprestación destinadas a financiar gastos corrientes de las Empresas Públicas Financieras.

**64316 Transferencias Corrientes a Empresas Públicas No Financieras**

El saldo de la cuenta representa las asignaciones por transferencias sin contraprestación destinadas a financiar gastos corrientes de Empresas Públicas No Financieras.

**64317 Transferencias Corrientes a Empresas de Seguridad Social**

El saldo de la cuenta representa las asignaciones por transferencias sin contraprestación destinadas a financiar gastos corrientes de Empresas de Seguridad Social.

**64318 Transferencias Corrientes a Gobiernos Locales**

El saldo de la cuenta representa las asignaciones por transferencias sin contraprestación destinadas a financiar gastos corrientes de Gobiernos Locales.

### **64319 Transferencias Corrientes a Otras Instituciones del Gobierno Central**

El saldo de la cuenta representa las asignaciones por transferencias sin contraprestación destinadas a financiar gastos corrientes de Otras Instituciones del Gobierno Central.

### **NOTA 142**

#### **6432 Transferencias Corrientes al Sector Externo**

El saldo de la cuenta representa las asignaciones por transferencias corrientes a Países extranjeros y por cuotas regulares y extraordinarias a Organismos Internacionales que realiza el País en calidad de miembro afiliado.

<b>Código</b>	<b>Descripción</b>	<b>31/12/2021</b>	<b>31/12/2020</b>	<b>Variación</b>
64321	Transferencias a Organismos Internacionales	572,037,775.17	195,857,340.80	376,180,434.37
<b>Totales</b>		<b>572,037,775.17</b>	<b>195,857,340.80</b>	<b>376,180,434.37</b>

La variación de la cuenta, se debe a un aumento en la ejecución de transferencias de la Secretaría de Finanzas para pago de cuotas para: el fondo multilateral de inversiones III (FOMIN) del Banco Interamericano de Desarrollo (BID), y para la implementación del VIII incremento de capital del BCIE.

### **NOTA 143**

#### **6433 Transferencias Corrientes al Sector Privado**

Representa las transferencias para atender gastos corrientes a favor de personas naturales o jurídicas del Sector Privado. Incluye beneficios previsionales (jubilaciones y pensiones), becas de estudio y de investigación, transferencias para el desarrollo de actividades profesionales y de investigación y ayudas a personas de escasos recursos.

<b>Código</b>	<b>Descripción</b>	<b>31/12/2021</b>	<b>31/12/2020</b>	<b>Variación</b>
64331	Transferencias Corrientes para Prestaciones de la Seguridad Social	367,455,269.52	372,320,052.72	-4,864,783.20
64332	Transferencias Corrientes para Becas y Beneficios Especiales	186,165,147.37	241,129,300.32	-54,964,152.95
64333	Transferencias Corrientes para Prestaciones de Asistencia Social	9,656,613,651.28	5,615,156,654.22	4,041,456,997.06
<b>Totales</b>		<b>10,210,234,068.17</b>	<b>6,228,606,007.26</b>	<b>3,981,628,060.91</b>

Las variaciones en la cuenta se deben a:

**Aumento:**

- En la subcuenta 64333 se debe al registro de gastos ejecutados por el Fideicomiso Fondo de Solidaridad y Protección Social de la Reducción de la Pobreza Extrema y registrados por la Secretaría de Desarrollo e Inclusión Social.

**Disminuciones:**

- En la subcuenta 64331, con relación al 31 de diciembre 2020, las Instituciones ejecutaron menos transferencias para prestaciones de seguridad social.
- En la subcuenta 64332, con relación al 31 de diciembre 2020, existe una disminución en las transferencias otorgadas para becas de los médicos y enfermeras en Servicio Social, que son ejecutadas por la Secretaría de Salud.

**64331 Transferencias Corrientes para Prestaciones de la Seguridad Social**

El saldo de la subcuenta refleja las transferencias en efectivo, de carácter permanente y obligatorio, efectuadas por los sistemas previsionales a personas naturales.

**64332 Transferencias Corrientes para Becas y Beneficios Especiales**

El saldo de la subcuenta refleja las transferencias para financiar becas a estudiantes y/o investigadores en el territorio nacional o en el exterior.

**64333 Transferencias Corrientes para Prestaciones de Asistencia Social**

El saldo de la subcuenta refleja las transferencias en efectivo o en especie que tienen por objeto proteger a toda o parte de la población o segmentos específicos de la misma frente a ciertos riesgos sociales.

**NOTA 144**

**6441 Transferencias de Capital al Sector Público**

Representa las asignaciones por transferencias destinadas a financiar gastos de capital de las Instituciones Públicas.

Código	Descripción	31/12/2021	31/12/2020	Variación
64411	Transferencias de Capital a la Administración Central	0.00	181,520,026.73	-181,520,026.73
64412	Transferencias de Capital a Instituciones Descentralizadas	208,606,566.29	208,895,235.58	-288,669.29
64415	Transferencias de Capital a Empresas Públicas Financieras	900,000,000.00	2,000,000.00	898,000,000.00
64416	Transferencias de Capital a Empresas Públicas No Financieras	446,121,672.94	218,097,643.30	228,024,029.64
64418	Transferencias de Capital a Gobiernos Locales	7,282,575,298.76	6,106,380,951.17	1,176,194,347.59
64419	Transferencias de Capital a Otras Instituciones del Gobierno Central	146,000,000.00	51,375,049.00	94,624,951.00
<b>Totales</b>		<b>8,983,303,537.99</b>	<b>6,768,268,905.78</b>	<b>2,215,034,632.21</b>

Las variaciones en la cuenta se deben a:

**Aumentos:**

- En la subcuenta 64415, por el registro de transferencia de la Secretaría de Finanzas al Banco Hondureño para la Producción y la Vivienda (BANHPROVI), para incrementar el capital del Fideicomiso de Administración e Inversión BCH-BANHPROVI.
- En la subcuenta 64416, por el registro de transferencias otorgadas a la Empresa Nacional de Energía Eléctrica, para la ejecución de gastos de proyectos financiados con fondos externos.
- En la subcuenta 64418, con relación al 31 de diciembre 2020, hay un aumento de los registros de transferencias a las alcaldías por parte de la Secretaría de Gobernación, Justicia y Descentralización y regularización Convenio BID 2465/BL-HO a favor de la Alcaldía Municipal Del Distrito Central.
- En la subcuenta 64419 por la transferencia al Hospital Escuela para ejecución del proyecto llave en mano para la reconstrucción, remodelación y equipamiento general del área de quirófanos y demás áreas críticas del Hospital Escuela, incluyendo la supervisión del proyecto.

**Disminución:**

- En la subcuenta 64411, con relación al 31 de diciembre 2020, se debe a que en la gestión anterior se registraron transferencias a el Poder Judicial, Ministerio Público y la Secretaría de Seguridad, realizadas a través del Fideicomiso Temporal para la Administración del Fondo de Protección y Seguridad poblacional.
- En la subcuenta 64412, con relación al 31 de diciembre 2020, hubo una baja en el registro de transferencias para la Universidad Nacional Autónoma de Honduras y para la Universidad Pedagógica Nacional Francisco Morazán.

**64411 Transferencias de Capital a la Administración Central**

El saldo de la subcuenta refleja las transferencias destinadas a financiar gastos de capital de las Instituciones de la Administración Central.

**64412 Transferencias de Capital a Instituciones Descentralizadas**

El saldo de la subcuenta refleja las transferencias destinadas a financiar gastos de capital de las Instituciones Descentralizadas.

**64415 Transferencias de Capital a Empresas Públicas Financieras**

El saldo de la subcuenta refleja las transferencias destinadas a financiar gastos de capital de las Empresas Públicas Financieras.

**64416 Transferencias de Capital a Empresas Públicas No Financieras**

El saldo de la subcuenta refleja las transferencias destinadas a financiar gastos de capital de las Empresas Públicas No Financieras.

**64118 Transferencias de Capital a Gobiernos Locales**

El saldo de la subcuenta refleja las transferencias destinadas a financiar gastos de capital de los Gobiernos Locales.

**64419 Transferencias de Capital a Otras Instituciones del Gobierno Central**

El saldo de la subcuenta refleja las transferencias destinadas a financiar gastos de capital a otras Instituciones del Gobierno Central.



## **NOTA 145**

### **6443 Transferencias de Capital al Sector Privado**

Representa las asignaciones por transferencias para atender gastos de capital a favor de entidades sin fines de lucro, empresas privadas y cooperativas. Incluye subvenciones para equipamiento de investigación y ayuda a personas de escasos recursos para la adquisición de bienes de capital en general.

<b>Código</b>	<b>Descripción</b>	<b>31/12/2021</b>	<b>31/12/2020</b>	<b>Variación</b>
64431	Transferencias de Capital para Prestaciones de la Seguridad Social	2,955,165,629.69	413,148,118.17	2,542,017,511.52
64433	Transferencias de Capital para Prestaciones de Asistencia Social	58,515,666.50	50,947,344.51	7,568,321.99
64434	Otras Transferencias de Capital	124,517,561.18	583,038,575.23	-458,521,014.05
<b>Totales</b>		<b>3,138,198,857.37</b>	<b>1,047,134,037.91</b>	<b>2,091,064,819.46</b>

Las variaciones en la cuenta se deben a:

#### **Aumentos:**

- En la subcuenta 64431 es por el registro de transferencias registradas por: la Comisión Nacional de Vivienda y Asentamientos Humanos para la ejecución del Fideicomiso CONVIVIENDA, el Programa Nacional de Desarrollo Rural y Urbano Sostenible para la ejecución de proyectos de asistencia social y por el Servicio Nacional de Emprendimiento y de Pequeños Negocios para la ejecución de los siguientes proyectos: Honduras se Levanta, Capital Semilla para Mujeres Emprendedoras, entre otros.
- En la subcuenta 64433, con relación al 31 de diciembre 2021, el proyecto EUROSAN-Occidente registró más transferencias de asistencia social.

#### **Disminución:**

- En la subcuenta 64434, con relación al 31 de diciembre 2020, se registró una baja en las transferencias de fondos al Fideicomiso Temporal para la Administración del Fondo de Protección y Seguridad Poblacional al Poder Judicial, Ministerio Público, Secretaría de Seguridad y la Secretaría de Defensa.

#### **64431 Transferencias de Capital para Prestaciones de la Seguridad Social**

El saldo de la subcuenta refleja las transferencias destinadas a ayudar a las personas que son víctimas de incendios, inundaciones, terremotos y otros desastres para reponer los bienes de capital destruidos en dichos desastres naturales.

#### **64433 Transferencias de Capital para Prestaciones de Asistencia Social**

El saldo de la subcuenta refleja las transferencias que se otorguen a instituciones sin fines de lucro como las fundaciones, asociaciones benéficas, religiosas, culturales, de salud, científicas y cooperativas para financiar bienes de capital.

#### **64434 Otras Transferencias de Capital**

El saldo de la subcuenta refleja las transferencias de capital que no están que se otorguen y que no están integradas en las subcuentas anteriores.

### **NOTA 146**

#### **6451 Subsidios Corrientes al Sector Público**

El saldo de la cuenta representa las asignaciones por subsidios que se realizan a las empresas públicas (financieras y no financieras) que se destinarán a cubrir gastos operativos que tienen por objetivo compensar la diferencia entre costo y el precio de mercado del bien o servicio. La finalidad es sostener un precio o tarifa para que los consumidores no se vean afectados en sus ingresos.

<b>Código</b>	<b>Descripción</b>	<b>31/12/2021</b>	<b>31/12/2020</b>	<b>Variación</b>
64511	Subsidios Corrientes al Sector Público	83,315,744.00	145,768,846.85	-62,453,102.85
<b>Totales</b>		<b>83,315,744.00</b>	<b>145,768,846.85</b>	<b>-62,453,102.85</b>

La disminución en la cuenta, con relación al 31 de diciembre 2020, se debe a que en la gestión anterior la Secretaría de Finanzas registró el subsidio otorgado al Instituto Hondureño de Mercadeo Agrícola, como ayuda del Gobierno Central, destinados al pago del 25% de descuento por la venta de frijol a la Suplidora Nacional de Productos Básicos de conformidad con el Decreto PCM Ejecutivo No. 008-2014.

#### NOTA 147

##### 6452 Subsidios Corrientes al Sector Privado

El saldo de la cuenta representa las transferencias corrientes sin contra-partida que las Instituciones otorgan en calidad de subsidio a las empresas privadas (financieras y no financieras) en función de los niveles de su actividad productiva o de las cantidades o valores de los bienes y servicios que producen, venden, exportan o importan.

Código	Descripción	31/12/2021	31/12/2020	Variación
64521	Subsidios Corrientes al Sector Privado	1,067,046,643.51	95,130,920.46	971,915,723.05
<b>Totales</b>		<b>1,067,046,643.51</b>	<b>95,130,920.46</b>	<b>971,915,723.05</b>

La variación en la cuenta, con relación al 31 de diciembre 2020, se debe a un aumento por pago de subsidio por diferencial derivado de la estabilización de precios de la gasolina superior, gasolina regular y diésel, según lo establecido en el Decreto Legislativo número 85-2021 y Decreto Ejecutivo número PCM-105-2021 publicados en la Gaceta en fecha 29 de septiembre de año 2021 y Decreto Ejecutivo PCM-112-2021 publicado en la Gaceta en fecha 16 de octubre del año 2021.

#### NOTA 148

##### 6461 Subsidios de Capital al Sector Público

El saldo de la cuenta representa las transferencias de capital que se otorgan sin contra-partida y calidad de subsidio a las Instituciones del Sector Público.

Código	Descripción	31/12/2021	31/12/2020	Variación
64611	Subsidios de Capital al Sector Público	70,069,194.65	0.00	70,069,194.65
<b>Totales</b>		<b>70,069,194.65</b>	<b>0.00</b>	<b>70,069,194.65</b>

La variación en la cuenta se debe al registro de transferencias otorgadas al Banco Hondureño para la Producción y la Vivienda, de conformidad con el convenio de complemento de tasa de interés del "Producto Financiero para el Otorgamiento de Créditos para la Transformación del Sector Agroalimentario de Honduras" suscrito entre la Secretaría de Finanzas y el Banco Hondureño para la Producción y la Vivienda, en su condición de fiduciario del Fideicomiso de Administración e Inversión para el Programa Nacional para la Reactivación del Sector Agroalimentario de Honduras.

#### NOTA 149

##### 6462 Subsidios de Capital al Sector Privado

El saldo de la cuenta representa las transferencias de capital que se otorgan sin contra-partida y calidad de subsidio a las Instituciones del Sector Privado.

Código	Descripción	31/12/2021	31/12/2020	Variación
64621	Subsidios de Capital al Sector Privado	52,787,476.00	3,100,000.00	49,687,476.00
<b>Totales</b>		<b>52,787,476.00</b>	<b>3,100,000.00</b>	<b>49,687,476.00</b>

La variación en la cuenta, con relación al 31 de diciembre 2020, se debe al registro de transferencias otorgadas al Fideicomiso Comisión Nacional de Vivienda y Asentamientos Humanos y regularizadas con base en el Procedimiento de registro de fideicomiso en SIAFI.

#### NOTA 150

##### 6513 Otros Gastos Corrientes

El saldo de la cuenta representa las asignaciones destinadas a financiar los gastos de funcionamiento del Congreso Nacional de la República, de la Presidencia de la República, Ministerio Público y de la Corte Suprema de Justicia, de acuerdo con disposiciones de la Constitución de la República.

Código	Descripción	31/12/2021	31/12/2020	Variación
65131	Gastos Corrientes de Otras Instituciones del Gobierno Central	5,726,086,254.00	5,239,383,050.39	486,703,203.61
65132	Gastos Corrientes de la Presidencia de la Republica	3,021,582,766.00	2,050,978,700.00	970,604,066.00
<b>Totales</b>		<b>8,747,669,020.00</b>	<b>7,290,361,750.39</b>	<b>1,457,307,269.61</b>

Los aumentos en la cuenta se deben a:

- En la subcuenta 65131 es por el registro de gastos de funcionamiento ejecutados por el Congreso Nacional, el Poder Judicial, Presidencia de la República, y el Ministerio Público.
- En la subcuenta 65132 por el registro de gastos de funcionamiento ejecutados por la Presidencia de la República.

### **65131 Gastos Corrientes de Otras Instituciones del Gobierno Central**

El saldo de la subcuenta refleja los gastos ejecutados por la Congreso Nacional de la República, Ministerio Público y de la Corte Suprema de Justicia, destinados a financiar los gastos de funcionamiento.

### **65132 Gastos Corrientes de la Presidencia de la Republica**

El saldo de la subcuenta refleja los gastos ejecutados por la Presidencia de la República, destinados a financiar los gastos de funcionamiento.

## **NOTA 151**

### **6514 Otros Gastos de Capital**

El saldo de la cuenta representa las asignaciones destinadas a financiar los gastos de capital del Congreso Nacional de la República, de la Presidencia de la República, Ministerio Público y de la Corte Suprema de Justicia, de acuerdo con disposiciones de la Constitución de la República.

<b>Código</b>	<b>Descripción</b>	<b>31/12/2021</b>	<b>31/12/2020</b>	<b>Variación</b>
65141	Gastos de Capital de Otras Instituciones del Gobierno Central	1,597,526,790.00	1,454,469,920.00	143,056,870.00
65143	Gastos de Capital para Atención de Contingencias Contractuales	529,299,798.73	141,727,778.98	387,572,019.75
<b>Totales</b>		<b>2,126,826,588.73</b>	<b>1,596,197,698.98</b>	<b>530,628,889.75</b>

Los aumentos en la cuenta se deben a:

- En la subcuenta 65141, por el registro de gastos de capital ejecutados por el Congreso Nacional, el Poder Judicial y el Ministerio Público.
- En la subcuenta 65143, por el registro de gastos ejecutados por la Cuenta del Milenio para pago de: Servicio de Deuda según Cláusulas cinco del acuerdo de terminación anticipada del Corredor Turístico, aprobado por el Congreso Nacional, en Decreto Legislativo No. 186-2018 y publicado en Diario la Gaceta No. 34831 y pago de compensacion por entrega tardía del Canal Seco, referido al capítulo XX cláusula especial de las obligaciones adicionales del contrato de concesion del proyecto “Corredor Logistico Goascorán -Villa de San Antonio, y Tegucigalpa-San Pedro Sula- Puerto Cortes”.

#### **65141 Gastos de Capital de Otras Instituciones del Gobierno Central**

El saldo de la subcuenta refleja los gastos ejecutados por la Congreso Nacional de la República, Ministerio Público y de la Corte Suprema de Justicia, destinadas a financiar los gastos de capital.

#### **65143 Gastos de Capital para Atención de Contingencias Contractuales**

El saldo de la subcuenta refleja las asignaciones para gastos imprevistos que serán autorizados por el poder ejecutivo de acuerdo con la disposición legal respectiva.

### **NOTA 152**

#### **6517 Gastos para Atención de Desastres o Emergencias**

El saldo de la cuenta representa las asignaciones para gastos imprevistos que serán autorizados por el poder ejecutivo de acuerdo con las disposiciones legales respectivas.

<b>Código</b>	<b>Descripción</b>	<b>31/12/2021</b>	<b>31/12/2020</b>	<b>Variación</b>
65171	Gastos para Atención de Desastres Naturales o Emergencias	160,827,899.94	576,965,233.91	-416,137,333.97
<b>Totales</b>		<b>160,827,899.94</b>	<b>576,965,233.91</b>	<b>-416,137,333.97</b>

La variación en la cuenta se debe a una disminución en el registro de gastos para la atención de desastres naturales o emergencias.

### **NOTA 153**

#### **Pasivos Contingentes**

Los pasivos contingentes son:

1. Una obligación posible, surgida a raíz de sucesos pasados, cuya existencia ha de ser confirmada por eventos futuros que no están enteramente bajo el control del Gobierno;
2. La obligación presente que no es probable que requiera una salida de recursos, o que el importe de la obligación no puede ser medido de forma fiable.

Los pasivos contingentes no se registran en los Estados Financieros, pero requieren de revelación; y pueden ser clasificados en las siguientes categorías:

## 1. Pasivos que no son consecuencia de obligaciones contractuales tales como Demandas Judiciales, Desastres Naturales.

### Inventario de Demandas Firmes

Con base en el Informe remitido por la Procuraduría General de la República, conteniendo detalle de las demandas promovidas por y contra el Estado de Honduras con sentencias firmes al 31 de diciembre 2021, dictaminadas por los Juzgados de Letras: del Trabajo, de lo Contencioso Administrativo, Paz Civil, Fiscal Administrativo y Litigios Internacionales se presentan las siguientes sentencias definitivas con carácter firme:

Juzgado	Sentencias a Estado		Total	Porcentaje
	Favorable	Desfavorable		
Juzgado de Letras de Trabajo	4	62	66	39.1%
Juzgado de Letras de lo Contencioso Administrativo	22	70	92	54.4%
Juzgado de Letras y Paz Civil	3	0	3	1.8%
Juzgado de Letras Fiscal Administrativo	5	0	5	3.0%
Litigios Internacionales	0	3	3	1.8%
<b>Total</b>	<b>34</b>	<b>135</b>	<b>169</b>	<b>100%</b>
Porcentaje	20.1%	79.9%	100.0%	

En el cuadro anterior, se muestra que durante 2021 se presentaron 169 demandas con sentencia firme, de las cuales el 39.1% son Laborales, 54.4% en lo Contencioso Administrativo, 1.8% Civil, 3 % Fiscal Administrativo y 1.8% Litigios Internacionales.

Del total de procesos que llegaron a su fin durante 2021, solamente 34 procesos fueron favorables al Estado de Honduras que representa el 20.1% y 135 procesos fueron desfavorables que representa el 79.9%

### Demandas Firmes y su Cuantía

#### 1. Sentencias a Favor del Estado

De las 169 demandas con sentencia firme, 34 no le generan costo al Estado de Honduras. Sin embargo, en la información suministrada por la Procuraduría General de la República, de las 34 sentencias favorables, 18 presentan una cuantía indeterminada.

Juzgado de Letras	Sentencias a Favor del Estado			No. Sentencias Firmes 2021 Favorables	Porcentaje
	Cuantía Determinada Favorables	No. Sentencias Cuantía Determinada Favorable	No. Sentencias Cuantía Indeterminada Favorable		
Juzgado de Letras de Trabajo	912,043.50	2	2	4	11.8%
Juzgado de Letras de lo Contencioso Administrativo	84,631,988.51	8	14	22	64.7%
Juzgado de Letras y Paz Civil	1,408,489.70	3	0	3	8.8%
Litigios Internacionales	18,656,531.95	3	2	5	14.7%
<b>Total</b>	<b>105,609,053.66</b>	<b>16</b>	<b>18</b>	<b>34</b>	<b>100%</b>
Porcentaje		47.1%	52.9%	100%	

En el cuadro anterior, se muestra que durante 2021, de las 34 demandas con sentencia firme, que no le generan costo al Estado de Honduras, el 11.8% son Laborales, 64.7% en lo Contencioso Administrativo, 8.8% Paz Civil, y 14.7% Fiscal Administrativo

## 2. Sentencias en Contra el Estados

De las 169 demandas con sentencia firme, 135 le generan un costo al Estado de Honduras. Sin embargo, en la información suministrada por la Procuraduría General de la República, de las 109 sentencias condenatorias al Estado de Honduras 82 presentan una cuantía indeterminada.

Juzgado de Letras	Sentencias Contra el Estado			No. Sentencias Firmes 2021 Desfavorables	Porcentaje
	Cuantía Determinada Desfavorables	No. Sentencias Cuantía Determinada Desfavorable	No. Sentencias Cuantía Indeterminada Desfavorable		
Juzgado de Letras de Trabajo	172,588,755.01	34	28	62	45.9%
Juzgado de Letras de lo Contencioso Administrativo	14,697,245.71	16	54	70	51.9%
Litigios Internacionales	102,047,621.60	3	0	3	2.2%
<b>Total</b>	<b>289,333,622.32</b>	<b>53</b>	<b>82</b>	<b>135</b>	<b>100%</b>
Porcentaje		39.3%	60.7%	100%	

En el cuadro anterior se muestra que, durante 2021, de las 135 demandas judiciales con sentencia firme, en contra del Estado de Honduras, el 45.9% son Laborales, 51.9% en lo Contencioso Administrativo y 2.2% Litigios Internacionales; el monto determinado genera un costo de L. 289,333,622.32





**2. Las obligaciones que resultan de los contratos u otras acciones legales del estado, tales como Garantías Gubernamentales, Asociaciones Público - Privadas, Garantías de Sub - Nacionales y Empresas Públicas**

<b>Proyecto</b>	<b>Descripción del Proyecto</b>	<b>Tipo de Compromiso</b>	<b>Descripción de Términos</b>
Corredor Logístico	Es un acuerdo adjudicado a la concesionaria Vial Honduras S.A. de CV para la construcción, operación y mantenimiento de un peaje en los tramos de Goascorán-Villa de San Antonio y Tegucigalpa- San Pedro Sula- Puerto Cortes. Este acuerdo es un modelo de la concesión de un derecho al operador	Ingresos Mínimos Anuales Garantizados (IMAG)	Garantiza ingresos de peajes al concesionario privado por 15 años en montos que varían de \$ 18,213,652 a \$ 33,225,280 iniciando en 2015 a 2029
Carretera Obispo	Es un contrato de Servicios adjudicado a la Constructora William y Molina S.A. de C.V. para la construcción de la carretera el Obispo-Empalme con carretera a la Esperanza, Rehabilitación San Miguelito-San Juan, Bacheo San Juan-Gracias, Santa Rosa de Copan y mantenimiento de la Carretera desde la Esperanza hasta Santa Rosa de Copán.	Es una garantía financiera	Por medio del Decreto No. 99-2012 se autoriza al Poder Ejecutivo para que a través de la Secretaría de Estado en el Despacho de Finanzas, otorgue garantía soberana del Estado a el Inversionista Privado que sea contratado para el desarrollo del Proyecto, conforme a los términos establecidos en el Contrato aprobado en este Decreto.
Siglo XXI	Es un contrato adjudicado al Consorcio S.P.S. SIGLO XXI para la Construcción, Administración, Financiamiento, Mantenimiento y Transferencias de las Obras de Infraestructura y Mejoramiento de la Red Vial de San Pedro Sula. Este acuerdo es un Modelo de Concesión del Derecho de Uso al Operador	Ingresos Mínimos Anuales Garantizados (IMAG)	Garantiza Ingresos de Peaje al Concesionario por 15 Años, con garantías a favor del Estado, con un Monto referencial de la inversión de L.1,845,637,424.82, iniciando en 2015-2029

Proyecto	Descripción del Proyecto	Tipo de Compromiso	Descripción de Términos
Aeropuerto Internacional de Palmerola	Es un contrato adjudicado a Palmerola Internacional Airport S.A. para el Diseño, Construcción, Financiamiento, Operación y, Mantenimiento del Aeropuerto. Este acuerdo es un Modelo de Concesión del Derecho de Uso al Operador	Contingentes Implícita por terminación de Contrato	Por medio del decreto ejecutivo 016-2016 tiene garantías de cumplimiento del contrato del 5% del Monto referencial de \$ 87,148,311.90; garantía de cumplimiento de construcción de obras 10% del monto referencial y garantía de expropiaciones
Centro Cívico Gubernamental	Es un Contrato adjudicado al Concesionario "Desarrolladora y Operadora de Infraestructura de Honduras S.A. de C.V.; para el Diseño y Construcción de las Obras, Conservación de los Edificios; bajo la modalidad de Fideicomiso administrado por Banco LAFISE	Contingentes Implícita por terminación de Contrato	Por medio del decreto ejecutivo PCM-062-2013 y Decreto Legislativo No 307-2013 tiene garantías de cumplimiento del contrato; con un Monto de Inversión Referencial \$ 213,143,840.00

**TEGUCIGALPA M.D.C. 21 DE MARZO 2022**

**FIRMA:** \_\_\_\_\_

**NOMBRE:**

**CONTADOR GENERAL DE LA REPÚBLICA**

## **NOTAS AL ESTADO DE CAMBIOS EN LOS ACTIVOS NETOS/ PATRIMONIO NETO AL 31 DE DICIEMBRE DE 2021**

El Estado de Cambios en los Activos Netos/ Patrimonio Neto refleja el incremento o disminución sufrido en los activos netos durante el período. El cambio global en los activos netos/patrimonio representa el importe total de los resultados (ahorro o desahorro) del período, otros ingresos y gastos reconocidos directamente como cambios en los activos netos/patrimonio.

### **NOTA 1**

#### **Cambios en políticas Contables/ Corrección de Errores**

El valor de L. -339,091,643.11 reflejado en la columna de Resultados, representa el déficit generado por las diferencias entre los recursos y gastos acumulados de periodos anteriores, y los ajustes a operaciones contables registrados del 01 de enero al 31 de diciembre 2021, por: devolución de Impuestos Tributarios percibidos de años anteriores en base a resoluciones emitidas por el Servicio de Administración de Rentas y la Secretaría de Finanzas, devoluciones de fondos externos remanentes, con base en el procedimiento aprobado para su registro, entre otras.

### **NOTA 2**

#### **Incremento/ Disminución de Capital**

El valor de L. -3,049,493,936.50 refleja la disminución en la cuenta contable 3111 Capital por el registro del Patrimonio Neto de las Instituciones Descentralizadas y Empresas Públicas con base en los Estados Financieros al 31 de diciembre 2021, remitidos a la Contaduría General de la República con base en las Normas de Cierre Contable del Ejercicio Vigente.

### **NOTA 3**

#### **Incremento/ Disminución de Reservas**

El valor de L. -429,275.36 refleja al aumento en la cuenta contable 3122 Reservas de Fideicomisos por el registro de las Reservas de los Fideicomisos: Marina Mercante, Administración e Inversión para el Programa Nacional de Reactivación del Sector Agroalimentario de Honduras, Fondo de Garantía Complementaria del Proyecto de Competitividad Rural, Convenio para la Administración de Línea Especial de Crédito para Bananeros Independientes y otros, el Fortalecimiento Financiero del Productor Agropecuario, Fondo de Garantía Soberano.



**NOTA 4**

**Resultados del Período**

El valor de L. -7,602,905,328.05 refleja el déficit entre los Ingresos y Gastos del 01 de enero al 31 de diciembre 2021, generado por el aumento en los gastos corrientes y en las donaciones, transferencias y subsidios, en comparación al 31 de diciembre 2020.

**TEGUCIGALPA M.D.C. 21 DE MARZO 2022**

**FIRMA:**

**NOMBRE:**

**CONTADOR GENERAL DE LA REPÚBLICA**

**NOTAS AL ESTADO DE FLUJOS DE EFECTIVO  
AL 31 DE DICIEMBRE 2021**

El Estado de Flujos de Efectivo por actividades de operación, inversión y financiamiento se presenta por el método Indirecto, en que el resultado (ahorro y desahorro) se corrige por los efectos de las transacciones no monetarias, por todo tipo de partidas de pago diferido o acumulaciones (o devengos) de cobros o pagos de operación en efectivo pasados o futuros y las partidas de ingresos o gastos asociadas con flujos de efectivo de inversión o financiamiento.

**I. FLUJOS DE EFECTIVO POR ACTIVIDADES DE OPERACIÓN**

**A. INCREMENTO**

**NOTA 1**

En la cuenta 2112 Remuneraciones por Pagar, el valor que refleja la variación de L. 764,755,661.00 representa disminución de efectivo por pago de sueldos y salarios al personal de las Secretarías de Estado mediante planillas por personal permanente, de contrato y jornales, honorarios profesionales y gastos de representación a funcionarios, originadas por el devengo en el periodo que se informa.

<b>Código</b>	<b>Descripción</b>	<b>31/12/2021</b>	<b>31/12/2020</b>	<b>Variación</b>
21121	Sueldos y Salarios por Pagar	1,033,695,280.19	28,951,326.18	1,004,743,954.01
21122	Otros Servicios No Personales por Pagar	64,129,246.60	302,993,023.98	-238,863,777.38
21123	Sueldos y Salarios por Pagar Sistema de Planillas	61,639,573.90	61,639,573.90	0.00
21124	Gastos de Representación Por Pagar	325,000.00	1,449,515.63	-1,124,515.63
<b>Totales</b>		<b>1,159,789,100.69</b>	<b>395,033,439.69</b>	<b>764,755,661.00</b>

**B. DISMINUCIONES**

**NOTA 2**

En la Cuenta 1131 Cuentas a Cobrar Corrientes, el valor que refleja la variación de L. 2,173,690,845.87 representa la disminución, por el registro del devengado de los impuestos tributarios y aduaneros.

Código	Descripción	31/12/2021	31/12/2020	Variación
11311	Cuentas a Cobrar Corrientes por Impuestos	3,242,903,320.19	2,845,902,826.19	397,000,494.00
11312	Intereses por Cobrar	3,194,441,250.00	2,147,247,812.50	1,047,193,437.50
11313	Comisiones por Cobrar	161,833.11	161,833.11	0.00
11316	Cuentas por Cobrar Corrientes	1,103,073,486.53	230,729,709.56	872,343,776.97
11319	Reparos	317,626,278.47	460,473,141.07	-142,846,862.60
<b>Totales</b>		<b>7,858,206,168.30</b>	<b>5,684,515,322.43</b>	<b>2,173,690,845.87</b>

### NOTA 3

En la cuenta 1151 Bienes Inventariables, el valor que refleja la variación de L. 4,269,730,957.11 representa disminución de efectivo por la adquisición de materiales y suministros para ser utilizadas por las instituciones de la Administración Central para el desarrollo de actividades diarias.

Código	Descripción	31/12/2021	31/12/2020	Variación
11512	Materiales y Suministros	3,970,884,610.55	2,073,771,941.65	1,897,112,668.90
11513	Medicamentos	3,818,814,228.65	1,446,195,940.44	2,372,618,288.21
<b>Totales</b>		<b>7,789,698,839.20</b>	<b>3,519,967,882.09</b>	<b>4,269,730,957.11</b>

### NOTA 4

En la cuenta 2113 Aportes y Retenciones por Pagar, el valor que refleja la variación de L. -1,803,842,446.51 representa la disminución de efectivo por el pago de las obligaciones patronales, obligaciones de prestaciones sociales y otras retribuciones al personal, que fueron canceladas en el periodo que se informa.

Código	Descripción	31/12/2021	31/12/2020	Variación
21131	Contribuciones Patronales por Pagar	2,014,788,887.43	3,985,676,151.01	-1,970,887,263.58
21132	Prestaciones Sociales por Pagar	0.00	310.67	-310.67
21133	Beneficios y Compensaciones por Pagar	469,707,873.47	209,907,428.48	259,800,444.99
21134	Deducciones por Pagar	1,133,126,927.64	1,220,263,042.06	-87,136,114.42
21136	Retenciones a Productores por Pagar Fideicomisos	1,248,669.00	914,947.58	333,721.42

Código	Descripción	31/12/2021	31/12/2020	Variación
21137	Retenciones a Funcionarios y Empleados por Pagar Fideicomisos	297,541.29	297,541.29	0.00
21138	Garantía por Pagar Fideicomisos	17,976,819.27	23,929,743.52	-5,952,924.25
<b>Totales</b>		<b>3,637,146,718.10</b>	<b>5,440,989,164.61</b>	<b>-1,803,842,446.51</b>

#### NOTA 5

En la cuenta 2119 Otras Cuentas por Pagar, el valor que refleja la variación de L. -553,828,718.63 representa la disminución por el pago de las obligaciones pendientes por funcionamiento de Instituciones del Estado, del ejercicio actual y ejercicios anteriores.

Código	Descripción	31/12/2021	31/12/2020	Variación
21196	Otras Cuentas por Pagar	15,797,786.93	39,812,100.00	-24,014,313.07
21197	Préstamos a Empresas Públicas No Financieras por Pagar	0.00	34,175,171.56	-34,175,171.56
21198	Préstamos a Empresas Públicas Financieras por Pagar	119,122,336.00	614,761,570.00	-495,639,234.00
<b>Totales</b>		<b>134,920,122.93</b>	<b>688,748,841.56</b>	<b>-553,828,718.63</b>

#### NOTA 6

En la Cuenta 2143 Contribuciones y Deducciones por Pagar de Ejercicios Anteriores, el valor que refleja la variación de L. -724,536,315.94 representa la disminución, por el pago de las obligaciones patronales, deducciones a empleados y prestaciones sociales pendientes de pago originadas por el devengo de sueldos y salarios originados de ejercicios anteriores.

Código	Descripción	31/12/2021	31/12/2020	Variación
21431	Contribuciones Patronales por Pagar de Ejercicios Anteriores	107,425,813.47	832,994,862.71	-725,569,049.24
21433	Beneficios y Compensaciones por Pagar de Ejercicios Anteriores	15,868,224.66	14,835,491.36	1,032,733.30
21434	Deducciones por Pagar de Ejercicios Anteriores	95,539.33	95,539.33	0.00
<b>Totales</b>		<b>123,389,577.46</b>	<b>847,925,893.40</b>	<b>-724,536,315.94</b>

## II. FLUJOS DE EFECTIVO POR ACTIVIDADES DE INVERSIÓN

### A. INCREMENTOS

#### NOTA 7

En la cuenta 1212 Patrimonio Neto de Instituciones Descentralizadas y Empresas Públicas, el valor que refleja la variación de L. -3,049,493,936.50 representa el incremento en el registro del Patrimonio Neto de las Instituciones Descentralizadas y Empresas Públicas con base en los Estados Financieros al 31 de diciembre de 2020, remitidos a la Contaduría General de la República de acuerdo con las Normas de Cierre de esa gestión.

Código	Descripción	31/12/2021	31/12/2020	Variación
12121	Patrimonio Neto de Instituciones Descentralizadas y Empresas Públicas	100,554,350,822.57	103,603,844,759.07	-3,049,493,936.50
<b>Totales</b>		<b>100,554,350,822.57</b>	<b>103,603,844,759.07</b>	<b>-3,049,493,936.50</b>

### B. DISMINUCIONES

#### NOTA 8

En la cuenta 1141 Fondos en Fideicomiso, el valor que refleja la variación de L. 3,081,190,468.80 representa la disminución por las transferencias efectuadas a los Fideicomisos para administrar diferentes Programas y Proyectos de Inversión y no Inversión, cuyos resultados estén acordes a los objetivos y metas planeados en el Plan de Nación y Visión de País.

Código	Descripción	31/12/2021	31/12/2020	Variación
11411	Fondos en Fideicomiso	25,120,646,910.89	23,510,373,662.36	1,610,273,248.53
11412	Fideicomiso de Seguridad Poblacional	10,121,326,060.75	8,750,639,304.48	1,370,686,756.27
11414	Fideicomiso para Financiar Diferentes Programas y Proyectos	222,925,996.10	122,695,532.10	100,230,464.00
11416	Fideicomiso para Granos Básicos	96,404,154.66	96,404,154.66	0.00



Código	Descripción	31/12/2021	31/12/2020	Variación
11417	Fideicomiso Construcción Carretera Obispo-Empalme Carretera la Esperanza; Rehabilitación San Miguel Bacheo San Juan-Gracias-Santa Rosa de Copán y Mantenimiento Esperanza-Santa Rosa por Pagar de Ejercicios Anteriores	1,245,119,496.24	1,245,119,496.24	0.00
11419	Fideicomiso Pescadores Artesanales y Pequeños Productores Acuícolas de la Zona Costera del Golfo de Fonseca	4,348,816.07	4,348,816.07	0.00
<b>Totales</b>		<b>36,810,771,434.71</b>	<b>33,729,580,965.91</b>	<b>3,081,190,468.80</b>

#### NOTA 9

En la cuenta 1247 Equipos de Informática, el valor que refleja la variación de L. 915,198,895.61 representa la disminución de efectivo por pago a proveedores por las inversiones ejecutadas por las diferentes Instituciones en equipo de informática.

Código	Descripción	31/12/2021	31/12/2020	Variación
12471	Equipos de Informática	4,850,008,927.08	3,934,810,031.47	915,198,895.61
<b>Totales</b>		<b>4,850,008,927.08</b>	<b>3,934,810,031.47</b>	<b>915,198,895.61</b>

#### NOTA 10

En la cuenta 1274 Carreteras, Calles y Puentes el valor que refleja la variación de L. 654,410,504.77 representa la disminución de efectivo por las inversiones ejecutadas en estos bienes de uso público.

Código	Descripción	31/12/2021	31/12/2020	Variación
12741	Carreteras, Calles y Puentes	14,289,247,579.82	13,634,837,075.05	654,410,504.77
<b>Totales</b>		<b>14,289,247,579.82</b>	<b>13,634,837,075.05</b>	<b>654,410,504.77</b>

#### NOTA 11

En la cuenta 1281 Construcciones de Bienes de Dominio Privado, el valor de la variación de L. 2,087,136,367.12 representa la disminución de efectivo por las inversiones ejecutadas en Construcciones de Edificios para Oficinas Públicas, Escuelas y Centros Hospitalarios.

Código	Descripción	31/12/2021	31/12/2020	Variación
12811	Construcciones y Mejoras en Bienes de Dominio Privado	33,092,826,073.74	31,005,889,706.62	2,086,936,367.12
12812	Supervisión de Construcciones y Mejoras de Bienes de Dominio Privado	161,877,634.56	161,677,634.56	200,000.00
<b>Totales</b>		<b>33,254,703,708.30</b>	<b>31,167,567,341.18</b>	<b>2,087,136,367.12</b>

#### NOTA 12

En la cuenta 1282 Construcciones de Bienes de Dominio Público, el valor que refleja la variación de L. 6,288,571,907.48 representa la disminución de efectivo por las inversiones ejecutadas en Construcciones, pavimentación y bacheo de Carreteras y Calles, Construcción de Red de Agua Potable y Alcantarillado.

Código	Descripción	31/12/2021	31/12/2020	Variación
12821	Construcciones y Mejoras de Bienes de Dominio Público	74,072,720,282.21	67,723,982,816.97	6,348,737,465.24
12822	Supervisión de Construcciones y Mejoras de Bienes de Dominio Público	3,389,630,897.43	3,449,796,455.19	-60,165,557.76
<b>Totales</b>		<b>77,462,351,179.64</b>	<b>71,173,779,272.16</b>	<b>6,288,571,907.48</b>

### III. FLUJOS DE EFECTIVO POR ACTIVIDADES DE FINANCIAMIENTO

#### A. INCREMENTOS

#### NOTA 13

En la cuenta 2149 Préstamos y Títulos por Pagar de Ejercicios Anteriores, el valor que refleja la variación de L. 648,936,741.56 representa el incremento de efectivo por los saldos pendientes de pagos de Préstamos originados por devengados de la gestión anterior.

Código	Descripción	31/12/2021	31/12/2020	Variación
21497	Préstamos a Empresas Públicas No Financieras por Pagar de Ejercicios Anteriores	83,994,629.58	49,819,458.02	34,175,171.56
21498	Préstamos a Empresas Públicas Financieras por Pagar de Ejercicios Anteriores	614,761,570.00	0.00	614,761,570.00
<b>Totales</b>		<b>698,756,199.58</b>	<b>49,819,458.02</b>	<b>648,936,741.56</b>

#### NOTA 14

En la cuenta 2221 Deuda Pública Interna, el valor que refleja la variación de L. 28,904,000,230.73 representa incremento de efectivo originado por el endeudamiento interno en venta en efectivo de Títulos y Valores (Bonos) vendidos en el mercado, a un Plazo de Vencimiento mayor a doce meses, emisión de bonos para pago de aportes patronales y Ajustes por fluctuación en el tipo cambio del dólar y otras monedas respecto al Lempira.

Código	Descripción	31/12/2021	31/12/2020	Variación
22211	Títulos y Valores de Deuda Pública Interna de Largo Plazo	164,142,791,807.72	135,238,791,576.99	28,904,000,230.73
<b>Totales</b>		<b>164,142,791,807.72</b>	<b>135,238,791,576.99</b>	<b>28,904,000,230.73</b>

#### NOTA 15

En la cuenta 2223 Préstamos Internos del Sector Público de Largo Plazo, el valor que refleja la variación de L. 3,897,754,558.38 representa el incremento de efectivo originado por obtención de Préstamos a un plazo de vencimiento mayor a doce meses, con el objetivo de captar recursos financieros (efectivo) para el cumplimiento de obligaciones de pago.

Código	Descripción	31/12/2021	31/12/2020	Variación
22231	Préstamos Internos de la Administración Central de Largo Plazo	121,727,000.00	144,684,600.00	-22,957,600.00
22235	Préstamos Internos de Empresas Públicas Financieras de Largo Plazo	15,475,415,663.67	11,554,703,505.29	3,920,712,158.38
<b>Totales</b>		<b>15,597,142,663.67</b>	<b>11,699,388,105.29</b>	<b>3,897,754,558.38</b>

#### NOTA 16

En la Cuenta 2224 Deuda Pública Externa, el valor que refleja la variación de L. 3,952,090,348.90 representa el incremento de efectivo por endeudamiento originado por los Convenios de Prestamos con los Gobiernos y Organismos Internacionales, a un plazo de vencimiento mayor a doce meses, con el objetivo de captar recursos financieros (efectivo) para el cumplimiento de obligaciones de pago por la Ejecución de Proyectos de Desarrollo.

Código	Descripción	31/12/2021	31/12/2020	Variación
22242	Préstamos del Sector Externo de Largo Plazo	201,840,192,166.15	197,888,101,817.31	3,952,090,348.84
<b>Totales</b>		<b>201,840,192,166.15</b>	<b>197,888,101,817.31</b>	<b>3,952,090,348.84</b>

## B. DISMINUCIONES

### NOTA 17

En la cuenta 2261 Alivios el valor que refleja la variación de L. -2,185,423,090.95 representa disminución de efectivo por registro del devengado de servicio de deuda por vencimientos de Capital, y fluctuaciones en el tipo de cambio del dólar y otras monedas respecto al lempira.

Código	Descripción	31/12/2021	31/12/2020	Variación
22611	Alivios Externos	34,485,552,149.03	36,670,975,239.98	-2,185,423,090.95
<b>Totales</b>		<b>34,485,552,149.03</b>	<b>36,670,975,239.98</b>	<b>-2,185,423,090.95</b>


### NOTA 18

En la cuenta 3111 Capital, el valor que refleja la variación de L. -3,049,493,936.50, la disminución por el registro del Patrimonio Neto de las Instituciones Descentralizadas y Empresas Públicas con base en los Estados Financieros al 31 de diciembre de 2020, remitidos a la Contaduría General de la República de acuerdo con las Normas de Cierre del ejercicio vigente.

Código	Descripción	31/12/2021	31/12/2020	Variación
31111	Capital	100,432,610,539.13	103,482,104,475.63	-3,049,493,936.50
<b>Totales</b>		<b>100,432,610,539.13</b>	<b>103,482,104,475.63</b>	<b>-3,049,493,936.50</b>

**TEGUCIGALPA M.D.C. 21 DE MARZO 2022**

**FIRMA:**



**NOMBRE:**

**CONTADOR GENERAL DE LA REPÚBLICA**

**CAPÍTULO III**

**ESTADOS COMPARATIVOS Y**

**NOTAS A LOS ESTADOS**

**COMPARATIVOS DE LOS**

**IMPORTES CONTABLES Y**

**PRESUPUESTARIOS**



**REPÚBLICA DE HONDURAS**  
**ADMINISTRACIÓN CENTRAL**  
**ESTADO COMPARATIVO DE LOS IMPORTES PRESUPUESTADOS**  
**Y DEVENGADOS DE INGRESOS**  
**DEL 01 DE ENERO AL 31 DE DICIEMBRE 2021**



Secretaría de Finanzas

(Valores en Lempiras)

Rubro de Ingreso	Nombre	Aprobado	Vigente	Devengado	Percibido
<b>11</b>	<b>INGRESOS TRIBUTARIOS</b>	<b>96,388,129,631.00</b>	<b>114,440,749,471.00</b>	<b>115,049,866,336.73</b>	<b>115,049,866,336.73</b>
<b>111</b>	<b>IMPUESTO SOBRE LA RENTA</b>	<b>24,784,277,638.00</b>	<b>34,878,812,327.00</b>	<b>35,190,255,305.33</b>	<b>35,190,255,305.33</b>
11101	Sobre la Renta de Personas Naturales	389,970,935.00	487,960,213.00	509,878,077.89	509,878,077.89
11102	Sobre la Renta de Personas Jurídicas	2,679,541,580.00	5,402,934,324.00	5,432,400,291.76	5,432,400,291.76
11103	Pagos a Cuenta	7,239,086,991.00	11,656,534,188.00	11,782,455,433.52	11,782,455,433.52
11104	Retención en la Fuente	5,105,903,910.00	5,654,703,231.00	5,681,631,271.07	5,681,631,271.07
11105	Retención (Art. 5 y 25)	5,151,043,170.00	6,226,401,315.00	6,235,572,261.38	6,235,572,261.38
11106	Retención por Mora (Art 50)	729,280,852.00	761,029,931.00	764,295,056.15	764,295,056.15
11107	Retención Intereses Art 9	966,724,756.00	1,044,202,420.00	1,044,802,782.08	1,044,802,782.08
11108	Ganancias de Capital	632,700,120.00	632,700,120.00	612,048,971.15	612,048,971.15
11109	Aportación Solidaria	418,258,764.00	855,327,872.00	871,398,545.09	871,398,545.09
11110	Ganancias de Capital (Zolitur)	18,287,521.00	18,287,521.00	38,687,864.51	38,687,864.51
11111	Alquiler Habitacional (10%)	21,000,000.00	21,000,000.00	17,051,644.27	17,051,644.27
11112	10% Sobre Excedentes de Operaciones Centros Educativos Privados	35,390,930.00	35,390,930.00	16,038,497.57	16,038,497.57
11113	Retención Anticipo ISR 1%	331,623,181.00	331,623,181.00	409,244,938.56	409,244,938.56
11114	Percepción Anticipo Renta Natural	100,000.00	100,000.00	88,154.09	88,154.09
11115	Percepción Anticipo Renta Jurídica	100,000.00	100,000.00	0.00	0.00
11116	Pagos a Cuenta Aportación Solidaria	1,065,264,928.00	1,750,517,081.00	1,774,661,516.24	1,774,661,516.24
<b>112</b>	<b>IMPUESTO SOBRE LA PROPIEDAD</b>	<b>582,300,000.00</b>	<b>1,014,495,758.00</b>	<b>1,054,667,486.45</b>	<b>1,054,667,486.45</b>
11201	Sobre la Tradición de Inmuebles	425,900,000.00	548,082,772.00	585,578,914.48	585,578,914.48
11202	Al Activo Neto	156,100,000.00	466,112,986.00	469,088,071.97	469,088,071.97
11203	Sobre la Tradición Dominio de Tierras	300,000.00	300,000.00	500.00	500.00
<b>113</b>	<b>IMPUESTO SOBRE LA PRODUCCION, CONSUMO Y VENTAS</b>	<b>47,796,900,000.00</b>	<b>54,488,864,727.00</b>	<b>54,392,983,734.38</b>	<b>54,392,983,734.38</b>
11301	Sobre la Producción de Cervezas	1,380,900,000.00	1,903,549,715.00	1,754,126,333.85	1,754,126,333.85
11302	Sobre la Producción de Aguardiente	148,200,000.00	216,375,042.00	216,384,835.14	216,384,835.14
11303	Sobre la Producción de Licor Compuesto	87,000,000.00	87,000,000.00	80,492,907.06	80,492,907.06
11304	Sobre la Producción Forestal	500,000.00	500,000.00	82,127.78	82,127.78
11305	Sobre la Producción y Consumo de Aguas Gaseosas	1,100,000,000.00	1,317,336,735.00	1,331,988,869.04	1,331,988,869.04
11306	Sobre Ventas 15%	41,538,900,000.00	46,747,163,582.00	46,760,582,169.03	46,760,582,169.03
11307	Sobre Ventas 18%	1,960,000,000.00	2,446,804,246.00	2,464,311,891.23	2,464,311,891.23
11308	Sobre la Venta de Cigarrillos	518,100,000.00	530,848,716.00	531,104,601.83	531,104,601.83
11309	Sobre el Consumo Selectivo de Artículos Varios	500,400,000.00	567,242,134.00	571,633,176.96	571,633,176.96
11310	Sobre el Consumo Selectivo de Vehículos	525,900,000.00	635,044,557.00	642,849,953.75	642,849,953.75
11314	Sobre Ventas (18%) Boletos de Transporte Aéreo	35,000,000.00	35,000,000.00	31,860,731.14	31,860,731.14
11315	Sobre Ventas (5%) Boletos Lotería Electronica, Rifas y Sorteos	2,000,000.00	2,000,000.00	7,566,137.57	7,566,137.57
<b>114</b>	<b>IMPUESTO SOBRE SERVICIOS Y ACTIVIDADES ESPECIFICAS</b>	<b>18,465,651,993.00</b>	<b>18,795,324,134.00</b>	<b>19,113,254,418.65</b>	<b>19,113,254,418.65</b>
11401	A Casinos de Juego Envite o Azar	2,000,000.00	2,000,000.00	327,053.02	327,053.02
11402	A la Venta de Timbres de Contratación	5,000,000.00	5,000,000.00	6,674,313.68	6,674,313.68
11403	A la Revaluación de Activos	45,000,000.00	45,000,000.00	144,897,683.33	144,897,683.33
11406	Sobre Servicios Turísticos	75,451,993.00	83,486,796.00	121,085,396.75	121,085,396.75
11407	Aporte Atención Programas Sociales y Conservación Patrimonio Vial	14,979,500,000.00	14,979,500,000.00	14,919,071,309.93	14,919,071,309.93
11408	Impuesto Gas LPG	290,000,000.00	290,000,000.00	355,990,881.11	355,990,881.11
11409	Otros Impuestos y Licencias sobre Diversas Actividades	2,000,000.00	2,000,000.00	378,370.85	378,370.85
11410	Contribución 0.2% S/Transacciones Financieras Pro Seguridad Poblacional	2,703,900,000.00	3,025,537,338.00	3,064,108,659.35	3,064,108,659.35
11411	Contribución Telefonía Móvil Pro Seguridad Poblacional	52,800,000.00	52,800,000.00	35,740,923.15	35,740,923.15
11412	Contribución Minería Pro Seguridad Poblacional	70,000,000.00	70,000,000.00	76,424,190.69	76,424,190.69
11413	Contribución Comidas Rápidas Pro Seguridad Poblacional	25,000,000.00	25,000,000.00	5,363,865.06	5,363,865.06
11414	Contribución Casinos y Máquinas Tragamonedas Pro Seguridad Poblacional	5,000,000.00	5,000,000.00	2,825,468.39	2,825,468.39
11415	Contribución Sector Cooperativo Pro Seguridad Poblacional	25,000,000.00	25,000,000.00	18,874,231.60	18,874,231.60
11416	Ecotasa Sobre Importación Vehículos Usados	100,000,000.00	100,000,000.00	287,100,000.02	287,100,000.02
11417	Contribución Social del Sector Cooperativo	70,000,000.00	70,000,000.00	64,853,714.73	64,853,714.73
11418	Contribución social del sector social de la economía	15,000,000.00	15,000,000.00	9,538,356.99	9,538,356.99
<b>115</b>	<b>IMPUESTO SOBRE LAS IMPORTACIONES</b>	<b>4,740,300,000.00</b>	<b>5,244,552,525.00</b>	<b>5,287,789,902.41</b>	<b>5,287,789,902.41</b>
11501	Importación Terrestre	2,340,300,000.00	2,340,300,000.00	2,292,414,907.25	2,292,414,907.25
11502	Importación Marítima	2,200,000,000.00	2,704,252,525.00	2,808,895,809.75	2,808,895,809.75
11503	Importación Aérea y Postal	200,000,000.00	200,000,000.00	186,479,185.41	186,479,185.41
<b>116</b>	<b>IMPUESTO A LOS BENEFICIOS EVENTUALES Y JUEGOS DE AZAR</b>	<b>18,700,000.00</b>	<b>18,700,000.00</b>	<b>10,915,489.51</b>	<b>10,915,489.51</b>
11601	Sobre Premios de Urna de Lotería Nacional	3,000,000.00	3,000,000.00	818,237.96	818,237.96
11602	Sobre Premios de Máquinas Tragamonedas	7,300,000.00	7,300,000.00	629,799.91	629,799.91
11603	Sobre Premios de Lotería Electrónica	8,400,000.00	8,400,000.00	9,467,451.64	9,467,451.64



Secretaría de Finanzas

**REPÚBLICA DE HONDURAS**  
**ADMINISTRACIÓN CENTRAL**  
**ESTADO COMPARATIVO DE LOS IMPORTES PRESUPUESTADOS**  
**Y DEVENGADOS DE INGRESOS**  
**DEL 01 DE ENERO AL 31 DE DICIEMBRE 2021**



(Valores en Lempiras)

Rubro de Ingreso	Nombre	Aprobado	Vigente	Devengado	Percibido
<b>12</b>	<b>INGRESOS NO TRIBUTARIOS</b>	<b>3,545,104,008.00</b>	<b>3,920,410,082.00</b>	<b>3,682,727,422.40</b>	<b>3,682,727,422.40</b>
<b>121</b>	<b>TASAS</b>	<b>911,613,539.00</b>	<b>1,067,906,521.00</b>	<b>1,006,521,805.49</b>	<b>1,006,521,805.49</b>
12102	Control Migratorio	5,342,032.00	5,342,032.00	2,441,109.70	2,441,109.70
12103	Inspección de Vehículos	900,000.00	900,000.00	0.00	0.00
12104	Vehículos con Placa Extranjera	3,000,000.00	3,000,000.00	1,877,109.96	1,877,109.96
12105	Servicio de Recuperación Marina	8,566,664.00	10,666,716.00	5,752,386.08	5,752,386.08
12107	Marchamos	60,000,000.00	60,000,000.00	71,476,626.55	71,476,626.55
12108	Servicios Consulares	73,553,442.00	99,207,595.00	108,351,261.06	108,351,261.06
12109	Papeles de Aduana	30,000,000.00	30,000,000.00	30,888,664.80	30,888,664.80
12114	Papel Notarial	34,216,000.00	53,531,584.00	51,032,000.00	51,032,000.00
12115	Servicio de Protección a Vuelos Nacionales	20,700,000.00	20,700,000.00	19,184,452.37	19,184,452.37
12116	Inspecciones Geológicas y de Embarque	8,000,000.00	15,762,716.00	36,575,943.45	36,575,943.45
12117	Monitoreos Ambientales	1,200,000.00	1,821,845.00	1,934,047.65	1,934,047.65
12118	Registros Ley de Propiedad	0.00	0.00	18,089.24	18,089.24
12120	Servicios de Autenticas y Traducciones	24,600,000.00	32,292,992.00	30,753,839.77	30,753,839.77
12121	Emision de Constancias, Certificaciones y Otros	188,400,000.00	210,955,675.00	187,753,950.29	187,753,950.29
12123	Conservación del Ambiente y Seguridad (Zolitur)	32,452,541.00	32,452,541.00	3,974,703.21	3,974,703.21
12124	Tasa por Llamada del Exterior (US\$0.03)	231,682,860.00	231,682,860.00	174,686,855.11	174,686,855.11
12126	Actos Administrativos	25,000,000.00	34,005,792.00	34,064,255.19	34,064,255.19
12199	Tasas Varias	164,000,000.00	225,584,173.00	245,756,511.06	245,756,511.06
<b>122</b>	<b>DERECHOS</b>	<b>896,374,685.00</b>	<b>993,285,054.00</b>	<b>1,095,271,939.65</b>	<b>1,095,271,939.65</b>
12201	Libreta Pasaporte	426,753,086.00	426,753,086.00	560,101,018.56	560,101,018.56
12202	Tarjeta Identidad de Marineros	37,252,584.00	60,551,132.00	57,971,429.97	57,971,429.97
12203	Registro Marcas de Fabricas	18,200,000.00	18,200,000.00	8,010,000.00	8,010,000.00
12205	Registro de Prestamistas	1,000,000.00	1,000,000.00	1,969,634.24	1,969,634.24
12206	Incorporación de Empresas Mercantiles	200,000.00	200,000.00	0.00	0.00
12207	Marina Mercante Nacional	4,205,330.00	5,713,708.00	4,598,715.95	4,598,715.95
12208	Licencia de Conducir	198,000,000.00	198,000,000.00	172,853,369.34	172,853,369.34
12209	Otras Licencias	90,000,000.00	134,611,381.00	136,653,581.20	136,653,581.20
12210	Licencias Agentes Navieros	200,000.00	200,000.00	200.00	200.00
12211	Permisos y Renovaciones Migratorias	40,000,000.00	40,723,225.00	35,961,529.74	35,961,529.74
12213	Registro Nacional de Armas	15,500,000.00	15,500,000.00	24,800,112.42	24,800,112.42
12217	Emisión y Reposición de Placas y Calcomanías	0.00	0.00	73,300.00	73,300.00
12218	Registro Nacional de las Personas	64,063,685.00	90,803,342.00	92,173,794.47	92,173,794.47
12219	Registro Derechos de Autor y Conexos	0.00	0.00	1,100.00	1,100.00
12299	Derechos Varios	1,000,000.00	1,029,180.00	104,153.76	104,153.76
<b>123</b>	<b>CANONES Y REGALIAS</b>	<b>669,700,000.00</b>	<b>671,137,539.00</b>	<b>605,295,904.34</b>	<b>605,295,904.34</b>
12301	Concesiones y Frecuencias Radioeléctricas	642,100,000.00	642,100,000.00	577,176,384.79	577,176,384.79
12304	Canon por Aprovechamiento de Aguas	2,600,000.00	2,865,444.00	3,644,051.95	3,644,051.95
12305	Concesion Aeropuerto	0.00	0.00	1,565,333.08	1,565,333.08
12306	Canon Territorial	25,000,000.00	26,172,095.00	22,910,134.52	22,910,134.52
<b>124</b>	<b>MULTAS</b>	<b>612,238,156.00</b>	<b>629,693,030.00</b>	<b>501,508,435.39</b>	<b>501,508,435.39</b>
12401	Multas Arancelarias de Importacion	36,000,000.00	36,000,000.00	48,451,854.10	48,451,854.10
12404	Comuta y Multas Judiciales	15,000,000.00	15,582,585.00	10,643,646.46	10,643,646.46
12405	Multa por Incumplimiento de Contratos	2,300,000.00	2,300,000.00	110,847.47	110,847.47
12406	Multas de Sanidad	0.00	0.00	5,277.66	5,277.66
12409	Multas de Transporte	13,400,000.00	13,400,000.00	16,387,923.85	16,387,923.85
12410	Multas de Trabajo	6,000,000.00	6,002,732.00	1,607,074.57	1,607,074.57
12412	Sanciones e Infracciones de Conatel	2,000,000.00	2,000,000.00	830,152.65	830,152.65
12413	Multas de Policía y Transito	225,000,000.00	225,000,000.00	125,594,261.89	125,594,261.89
12416	Multas por Infracciones a la Ley de Migración y Extranjería	56,538,156.00	56,538,156.00	93,502,722.77	93,502,722.77
12417	Sanciones por Ley General de Minería	2,000,000.00	3,021,959.00	3,046,629.41	3,046,629.41
12418	Multas Recargos e Intereses Aplicados Código Tributario	55,000,000.00	55,000,000.00	59,718,748.06	59,718,748.06
12420	Sanciones por Precios de Transferencia	9,000,000.00	9,000,000.00	1,434,607.10	1,434,607.10
12499	Multas y Penas Varias	190,000,000.00	205,847,598.00	140,174,689.40	140,174,689.40
<b>128</b>	<b>OTROS NO TRIBUTARIOS</b>	<b>455,177,628.00</b>	<b>558,387,938.00</b>	<b>474,129,337.53</b>	<b>474,129,337.53</b>
12801	Ingresos por Subastas	10,000,000.00	18,454,828.00	19,225,520.74	19,225,520.74
12802	Reparos de Aduana	1,000,000.00	1,000,000.00	0.00	0.00
12804	Reparos Varios	19,000,000.00	20,677,644.00	22,174,498.43	22,174,498.43
12805	Dispensa de Edictos	100,000.00	100,000.00	6,801.37	6,801.37
12806	Devoluciones de Ejercicios Fiscales Anteriores por Pagos en Exceso	65,000,000.00	65,000,000.00	104,285,320.75	104,285,320.75
12807	Compensación por Pérdida de Activos Muebles	300,000.00	300,000.00	82,777.31	82,777.31
12809	Subastas Aduaneras	1,933,000.00	1,933,000.00	2,616,430.36	2,616,430.36
12899	Otros no Tributarios	357,844,628.00	450,922,466.00	325,737,988.57	325,737,988.57



Secretaría de Finanzas

**REPÚBLICA DE HONDURAS**  
**ADMINISTRACIÓN CENTRAL**  
**ESTADO COMPARATIVO DE LOS IMPORTES PRESUPUESTADOS**  
**Y DEVENGADOS DE INGRESOS**  
**DEL 01 DE ENERO AL 31 DE DICIEMBRE 2021**



(Valores en Lempiras)

Rubro de Ingreso	Nombre	Aprobado	Vigente	Devengado	Percibido
<b>15</b>	<b>VENTAS DE BIENES Y SERVICIOS DEL GOBIERNO GENERAL</b>	<b>587,199,297.00</b>	<b>813,898,692.00</b>	<b>631,924,367.49</b>	<b>631,924,367.49</b>
<b>151</b>	<b>VENTA DE BIENES</b>	<b>59,000,000.00</b>	<b>88,822,680.00</b>	<b>59,605,322.62</b>	<b>59,605,322.62</b>
15101	Venta de Impresos	3,000,000.00	4,228,762.00	2,307,151.80	2,307,151.80
15102	Venta de Materiales y Productos Agropecuarios	1,000,000.00	1,254,508.00	408,550.00	408,550.00
15104	Venta de Artículos y Materiales Diversos	55,000,000.00	83,339,410.00	56,878,292.19	56,878,292.19
15199	Venta de Bienes Varios	0.00	0.00	11,328.63	11,328.63
<b>152</b>	<b>VENTA DE SERVICIOS</b>	<b>528,199,297.00</b>	<b>725,076,012.00</b>	<b>572,319,044.87</b>	<b>572,319,044.87</b>
15203	Otros Servicios en Puertos	500,000.00	597,457.00	675,691.89	675,691.89
15204	Impresiones	71,304,064.00	71,304,064.00	53,310,302.51	53,310,302.51
15205	Servicios de Vigilancia a Empresas del Sector Privado	31,000,000.00	31,000,000.00	51,030,712.25	51,030,712.25
15206	Ingresos de Centros Hospitalarios	83,697,833.00	115,608,734.00	56,247,150.97	56,247,150.97
15207	Ingresos de Centros Educativos	7,277,069.00	17,799,729.00	13,950,975.43	13,950,975.43
15217	Venta de Servicios Varios Cesco	2,300,000.00	2,376,349.00	201,522.27	201,522.27
15218	Transporte de Datos HONDUTEL	121,620,331.00	167,340,907.00	151,980,437.33	151,980,437.33
15299	Venta de Servicios Varios	210,500,000.00	319,048,772.00	244,922,252.22	244,922,252.22
<b>17</b>	<b>RENTAS DE LA PROPIEDAD</b>	<b>2,023,547,375.00</b>	<b>3,243,202,593.00</b>	<b>3,382,878,594.93</b>	<b>3,382,878,594.93</b>
<b>171</b>	<b>INTERESES POR PRESTAMOS AL SECTOR PRIVADO</b>	<b>0.00</b>	<b>0.00</b>	<b>12,121,145.70</b>	<b>12,121,145.70</b>
17101	Intereses por Préstamos al Sector Privado	0.00	0.00	12,121,145.70	12,121,145.70
<b>172</b>	<b>INTERESES POR PRESTAMOS AL SECTOR PUBLICO</b>	<b>2,011,747,635.00</b>	<b>2,011,747,635.00</b>	<b>2,143,528,694.96</b>	<b>2,143,528,694.96</b>
17205	Intereses por Préstamos a Instituciones Públicas Financieras	21,434,937.00	21,434,937.00	33,288,411.47	33,288,411.47
17206	Intereses por Préstamos a Empresas Públicas no Financieras	1,990,312,698.00	1,990,312,698.00	2,108,591,013.20	2,108,591,013.20
17207	Comisiones y otros ingresos por préstamos	0.00	0.00	1,649,270.29	1,649,270.29
<b>173</b>	<b>INTERESES POR DEPOSITOS</b>	<b>100,000.00</b>	<b>100,000.00</b>	<b>0.00</b>	<b>0.00</b>
17301	Intereses por Depósitos Internos	100,000.00	100,000.00	0.00	0.00
<b>174</b>	<b>INTERESES POR TITULOS Y VALORES</b>	<b>299,740.00</b>	<b>299,740.00</b>	<b>0.00</b>	<b>0.00</b>
17403	Comisión por títulos y valores	299,740.00	299,740.00	0.00	0.00
<b>175</b>	<b>BENEFICIOS POR INVERSIONES EMPRESARIALES</b>	<b>200,000.00</b>	<b>1,000,200,000.00</b>	<b>1,000,000,000.00</b>	<b>1,000,000,000.00</b>
17501	Dividendos de Acciones	200,000.00	1,000,200,000.00	1,000,000,000.00	1,000,000,000.00
<b>176</b>	<b>ALQUILERES</b>	<b>11,200,000.00</b>	<b>20,855,218.00</b>	<b>17,228,754.27</b>	<b>17,228,754.27</b>
17601	Alquiler de Tierra y Terrenos	9,600,000.00	19,242,700.00	17,136,252.01	17,136,252.01
17603	Alquiler de Edificios, Locales e Instalaciones	1,200,000.00	1,212,518.00	92,270.95	92,270.95
17604	Alquiler de Equipos	100,000.00	100,000.00	0.00	0.00
17605	Otros Alquileres	300,000.00	300,000.00	231.31	231.31
<b>179</b>	<b>OTRAS RENTAS DE LA PROPIEDAD</b>	<b>0.00</b>	<b>210,000,000.00</b>	<b>210,000,000.00</b>	<b>210,000,000.00</b>
17902	Intereses y otros ingresos por fideicomisos	0.00	210,000,000.00	210,000,000.00	210,000,000.00
<b>18</b>	<b>TRANSFERENCIAS Y DONACIONES CORRIENTES A INSTITUCIONES DEL SECTOR PUBLICO</b>	<b>60,000,000.00</b>	<b>305,541,277.00</b>	<b>222,084,732.30</b>	<b>222,084,732.30</b>
<b>182</b>	<b>TRANSFERENCIAS Y DONACIONES CORRIENTES DEL SECTOR EXTERNO</b>	<b>0.00</b>	<b>244,440,832.00</b>	<b>160,984,287.45</b>	<b>160,984,287.45</b>
18204	Donaciones Corrientes de Organismos Internacionales	0.00	66,199,661.00	64,388,979.45	64,388,979.45
18205	Donaciones Corrientes de Gobiernos Extranjeros	0.00	175,143,527.00	88,206,733.27	88,206,733.27
18207	Donaciones Corrientes de Alivio de Deuda- Club de París (Gobiernos Extranjeros)	0.00	3,097,644.00	0.00	0.00
18211	Donaciones Corrientes Varias del Sector Externo	0.00	0.00	8,388,574.73	8,388,574.73
<b>183</b>	<b>TRANSFERENCIAS Y DONACIONES CORRIENTES DEL SECTOR PRIVADO</b>	<b>0.00</b>	<b>0.00</b>	<b>602,723.85</b>	<b>602,723.85</b>
18304	Donaciones Corrientes de Instituciones sin Fines de Lucro	0.00	0.00	602,723.85	602,723.85
<b>184</b>	<b>TRANSFERENCIAS Y DONACIONES CORRIENTES DE EMPRESAS</b>	<b>60,000,000.00</b>	<b>61,100,445.00</b>	<b>60,497,721.00</b>	<b>60,497,721.00</b>
18402	Transferencias Corrientes de Empresas Publicas	60,000,000.00	60,000,000.00	60,000,000.00	60,000,000.00
18403	Donaciones Corrientes de Empresas Privadas	0.00	1,100,445.00	497,721.00	497,721.00
<b>22</b>	<b>TRANSFERENCIAS Y DONACIONES DE CAPITAL</b>	<b>3,302,821,129.00</b>	<b>4,223,891,706.00</b>	<b>3,677,440,018.13</b>	<b>3,677,440,018.13</b>
<b>222</b>	<b>TRANSFERENCIAS Y DONACIONES DE CAPITAL DEL SECTOR EXTERNO</b>	<b>3,302,821,129.00</b>	<b>4,223,891,706.00</b>	<b>3,677,440,018.13</b>	<b>3,677,440,018.13</b>
22201	Transferencias de Capital de Organismos Internacionales	0.00	0.00	126,123,668.65	126,123,668.65
22204	Donaciones de Capital de Organismos Internacionales	723,840,708.00	1,440,936,401.00	1,093,390,072.09	1,093,390,072.09
22205	Donaciones de Capital de Gobiernos Extranjeros	0.00	34,182.00	0.00	0.00
22207	Donaciones de Capital de Alivio de Deuda- Club de París (Gobiernos Extranjeros)	320,294,729.00	403,394,729.00	300,655,567.29	300,655,567.29
22208	Donaciones de Capital de Alivio de Deuda- HIPC (Organismos Internacionales)	0.00	0.00	15,721,100.56	15,721,100.56
22209	Donaciones de Capital de Alivio de Deuda-MDRI (Organismos Internacionales)	2,258,685,692.00	2,368,022,074.00	2,141,200,349.09	2,141,200,349.09
22210	Donaciones de apoyo presupuestario, organismos internacionales	0.00	11,504,320.00	349,260.45	349,260.45
<b>23</b>	<b>ACTIVOS FINANCIEROS</b>	<b>24,978,300.00</b>	<b>1,784,306,999.00</b>	<b>2,102,327,841.60</b>	<b>2,102,327,841.60</b>





Secretaría de Finanzas

**REPÚBLICA DE HONDURAS**  
**ADMINISTRACIÓN CENTRAL**  
**ESTADO COMPARATIVO DE LOS IMPORTES PRESUPUESTADOS**  
**Y DEVENGADOS DE INGRESOS**  
**DEL 01 DE ENERO AL 31 DE DICIEMBRE 2021**



(Valores en Lempiras)

Rubro de Ingreso	Nombre	Aprobado	Vigente	Devengado	Percibido
<b>232</b>	<b>VENTA DE ACCIONES Y PARTICIPACIONES DE CAPITAL</b>	<b>0.00</b>	<b>120,000,000.00</b>	<b>150,000,000.00</b>	<b>150,000,000.00</b>
23201	Venta de Acciones y Participación de Capital de Empresas Privadas	0.00	120,000,000.00	150,000,000.00	150,000,000.00
<b>234</b>	<b>RECUPERACION DE PRESTAMOS DE LARGO PLAZO</b>	<b>24,978,300.00</b>	<b>24,978,300.00</b>	<b>42,231,196.09</b>	<b>42,231,196.09</b>
23401	Recuperación de Préstamos de Largo Plazo al Sector Privado	0.00	0.00	772,229.76	772,229.76
23405	Recuperación de Préstamos de Largo Plazo a Instituciones Públicas Financieras	24,978,300.00	24,978,300.00	41,458,966.33	41,458,966.33
<b>235</b>	<b>FIDEICOMISOS</b>	<b>0.00</b>	<b>1,564,328,699.00</b>	<b>1,835,096,645.51</b>	<b>1,835,096,645.51</b>
23502	Fondos de fideicomisos de años anteriores	0.00	1,564,328,699.00	1,835,096,645.51	1,835,096,645.51
<b>239</b>	<b>DISMINUCIÓN DE OTROS ACTIVOS FINANCIEROS</b>	<b>0.00</b>	<b>75,000,000.00</b>	<b>75,000,000.00</b>	<b>75,000,000.00</b>
23901	Disminución de disponibilidades de años anteriores	0.00	75,000,000.00	75,000,000.00	75,000,000.00
<b>31</b>	<b>TÍTULOS DE DEUDA</b>	<b>22,733,800,000.00</b>	<b>42,231,905,000.00</b>	<b>42,487,962,985.78</b>	<b>42,487,962,985.78</b>
<b>312</b>	<b>COLOCACION DE TITULOS Y VALORES A LARGO PLAZO</b>	<b>22,733,800,000.00</b>	<b>42,231,905,000.00</b>	<b>42,487,962,985.78</b>	<b>42,487,962,985.78</b>
31201	Colocación de Títulos y Valores de la Deuda Interna a Largo Plazo	22,733,800,000.00	42,231,905,000.00	42,487,962,985.78	42,487,962,985.78
<b>32</b>	<b>PRÉSTAMOS</b>	<b>33,770,110,013.00</b>	<b>24,435,096,973.00</b>	<b>14,588,845,940.90</b>	<b>14,588,845,940.90</b>
<b>322</b>	<b>OBTENCION DE PRESTAMOS A LARGO PLAZO</b>	<b>8,542,080,013.00</b>	<b>15,679,983,386.00</b>	<b>14,588,276,426.60</b>	<b>14,588,276,426.60</b>
32206	Obtención de Préstamos de Instituciones Públicas Financieras a Largo Plazo	0.00	4,855,743,236.00	5,152,349,766.98	5,152,349,766.98
32208	Obtención de Préstamos del Sector Externo a Largo Plazo	8,542,080,013.00	10,824,240,150.00	9,435,926,659.62	9,435,926,659.62
<b>323</b>	<b>OBTENCIÓN DE PRESTAMOS SECTORIALES A LARGO PLAZO</b>	<b>25,228,030,000.00</b>	<b>8,755,113,587.00</b>	<b>569,514.30</b>	<b>569,514.30</b>
32308	Obtención de Préstamos Sectoriales del Sector Externo a Largo Plazo	25,228,030,000.00	8,755,113,587.00	569,514.30	569,514.30
<b>TOTAL GENERAL :</b>		<b>162,435,689,753.00</b>	<b>195,399,002,793.00</b>	<b>185,826,058,240.26</b>	<b>185,826,058,240.26</b>

TEGUCIGALPA M.D.C. 21 DE MARZO 2022

FIRMA:

NOMBRE:

CONTADOR GENERAL DE LA REPÚBLICA



Secretaría de Finanzas

**REPÚBLICA DE HONDURAS**  
**ADMINISTRACIÓN CENTRAL**  
**ESTADO COMPARATIVO DE LOS IMPORTES PRESUPUESTADOS**  
**Y DEVENGADOS DE GASTOS**  
**DEL 01 DE ENERO AL 31 DE DICIEMBRE 2021**



(Valores en Lempiras)

Objeto de Gasto	Descripción	Aprobado	Vigente	Devengado	Pagado
<b>100</b>	<b>SERVICIOS PERSONALES</b>	<b>56,348,741,513.00</b>	<b>58,555,978,829.00</b>	<b>58,351,175,501.87</b>	<b>52,829,059,192.32</b>
<b>110</b>	<b>PERSONAL PERMANENTE</b>	<b>48,716,033,031.00</b>	<b>49,915,796,586.00</b>	<b>49,851,111,082.92</b>	<b>44,803,932,680.01</b>
11100	Sueldos Básicos	16,556,149,412.00	16,644,441,552.00	16,620,773,297.73	16,549,491,458.32
11210	Sueldos Básicos Docentes	9,438,666,532.00	9,403,118,443.00	9,403,118,366.67	9,402,422,642.80
11220	Sueldos Básicos Docentes Administrativos	866,608,060.00	844,650,319.00	844,650,294.22	844,625,617.04
11400	Adicionales	6,968,130,602.00	7,653,170,047.00	7,647,600,405.68	7,647,496,717.84
11510	Decimotercer Mes	1,365,477,702.00	1,391,232,660.00	1,383,179,274.14	1,380,965,256.83
11520	Decimocuarto Mes	1,366,797,509.00	1,314,825,045.00	1,310,200,479.29	1,309,760,770.15
11530	Decimotercer Mes Docentes	1,321,085,599.00	1,457,653,248.00	1,457,653,168.52	1,457,164,295.62
11550	Decimocuarto Mes Docentes	1,321,085,599.00	1,379,669,121.00	1,379,669,037.88	1,379,412,894.79
11600	Complementos	2,515,903,223.00	3,119,141,772.00	3,110,079,709.30	2,156,541,285.93
11710	Contribuciones al Instituto Nacional de Jubilaciones y Pensiones de los Empleados y Funcionarios del Poder Ejecutivo	1,352,009,576.00	1,255,881,478.00	1,245,083,272.24	963,839,541.59
11720	Contribuciones al Instituto Nacional de Previsión del Magisterio	3,185,888,847.00	3,160,918,826.00	3,160,918,744.51	7,330,562.54
11731	Contribuciones al Instituto de Previsión Militar - Cuota Patronal	741,044,711.00	783,467,690.00	783,116,414.29	540,253,792.02
11732	Contribuciones al Instituto de Previsión Militar - Régimen de Riesgos Especiales	487,130,837.00	514,935,297.00	514,703,770.89	349,341,878.18
11733	Contribuciones al Instituto de Previsión Militar - Reserva Laboral	509,482,971.00	537,916,105.00	537,673,936.10	362,633,232.49
11734	Contribuciones al Hospital Militar	12,331,694.00	12,331,694.00	12,331,694.00	12,331,694.00
11750	Contribuciones para Seguro Social	706,562,334.00	441,054,839.00	439,197,634.52	439,159,456.93
11760	Contribuciones al Instituto Nacional de Formación Profesional	1,677,823.00	1,388,450.00	1,161,582.94	1,161,582.94
<b>120</b>	<b>PERSONAL NO PERMANENTE</b>	<b>6,840,956,894.00</b>	<b>7,017,724,816.00</b>	<b>6,906,462,260.40</b>	<b>6,902,609,096.06</b>
12100	Sueldos Básicos	3,957,052,040.00	4,872,157,822.00	4,803,485,524.18	4,801,012,961.03
12200	Jornales	540,453,416.00	585,453,626.00	585,358,946.39	584,921,524.55
12300	Adicionales	102,487,113.00	36,467,368.00	35,441,177.60	35,429,177.60
12410	Decimotercer Mes	366,176,395.00	450,471,350.00	442,547,878.25	442,144,054.04
12420	Decimocuarto Mes	363,945,041.00	399,917,911.00	391,206,907.52	391,206,907.52
12510	Contribuciones al Instituto Nacional de Jubilaciones y Pensiones de los Empleados y Funcionarios del Poder Ejecutivo	649,846.00	0.00	0.00	0.00
12520	Contribuciones al Instituto Nacional de Previsión del Magisterio	122,780,604.00	120,476,546.00	118,666,339.04	118,666,339.04
12550	Contribuciones para Seguro Social	164,742,725.00	183,426,860.00	180,002,419.39	179,749,572.26
12560	Contribuciones al Instituto Nacional de Formación Profesional	330,214.00	330,214.00	127,527.96	127,527.96
12910	Contratos Especiales	1,222,339,500.00	369,023,119.00	349,625,540.07	349,351,032.06
<b>130</b>	<b>Asignaciones Familiares</b>	<b>85,900.00</b>	<b>85,900.00</b>	<b>85,900.00</b>	<b>85,900.00</b>
13000	Asignaciones Familiares	85,900.00	85,900.00	85,900.00	85,900.00
<b>140</b>	<b>RETRIBUCIONES EXTRAORDINARIAS</b>	<b>311,316,793.00</b>	<b>395,279,100.00</b>	<b>386,437,054.72</b>	<b>385,060,185.89</b>
14100	Horas Extraordinarias	58,160,351.00	70,971,320.00	68,236,032.45	67,184,163.62
14200	Gastos de Representación en el Exterior	252,136,442.00	308,809,280.00	302,972,522.27	302,972,522.27
14300	Gastos de Representación en el País	1,020,000.00	15,498,500.00	15,228,500.00	14,903,500.00
<b>150</b>	<b>ASISTENCIA SOCIAL AL PERSONAL</b>	<b>4,816,146.00</b>	<b>8,304,195.00</b>	<b>8,029,095.54</b>	<b>7,752,504.64</b>
15100	Seguro de Riesgo de Trabajo	1,800,000.00	2,901,276.00	2,695,671.95	2,490,066.13
15900	Otras Asistencia Social al Personal	3,016,146.00	5,402,919.00	5,333,423.59	5,262,438.51
<b>160</b>	<b>Beneficios y Compensaciones</b>	<b>475,532,749.00</b>	<b>1,218,788,232.00</b>	<b>1,199,050,108.29</b>	<b>729,618,825.72</b>
16100	Beneficios	1,550,591.00	977,800.00	897,800.00	897,800.00
16200	Compensaciones	473,982,158.00	1,217,810,432.00	1,198,152,308.29	728,721,025.72
<b>200</b>	<b>SERVICIOS NO PERSONALES</b>	<b>8,605,884,806.00</b>	<b>11,381,052,996.00</b>	<b>10,776,153,333.34</b>	<b>10,184,558,997.62</b>
<b>210</b>	<b>SERVICIOS BASICOS</b>	<b>990,297,867.00</b>	<b>992,269,719.00</b>	<b>978,199,195.81</b>	<b>919,166,990.60</b>
21110	Suministro De Energía EléCtrica	779,250,802.00	771,858,782.00	764,178,768.91	759,214,586.78
21120	Energía EléCtrica Para Reventa	1,766,941.00	329,974.00	329,973.98	329,973.98
21200	Agua	153,906,457.00	144,674,230.00	142,306,770.67	116,279,769.45
21300	Gas	167,590.00	51,675.00	44,674.00	44,674.00
21410	Correo Postal	5,351,086.00	4,601,025.00	3,222,146.02	2,574,275.12
21420	Telefonía Fija	31,510,844.00	56,282,691.00	54,001,495.31	26,697,979.92
21430	Telefonía Celular	18,344,147.00	14,360,942.00	14,004,966.92	13,915,331.35
21440	Télex y Telefax	0.00	110,400.00	110,400.00	110,400.00
<b>220</b>	<b>ALQUILERES Y DERECHOS SOBRE BIENES INTANGIBLES</b>	<b>465,285,316.00</b>	<b>747,252,192.00</b>	<b>735,755,111.22</b>	<b>696,354,062.90</b>
22100	Alquiler de Edificios, Viviendas y Locales	216,279,581.00	325,273,380.00	320,635,563.01	292,119,395.56
22210	Alquiler de Equipos y Maquinarias de Producción	1,663,374.00	1,938,532.00	1,632,413.86	1,632,413.86
22220	Alquiler de Equipos de Transporte, Tracción y Elevación	165,242,245.00	232,567,917.00	229,040,303.84	223,167,329.30
22230	Alquiler de Equipos Sanitarios y de Laboratorio	505,435.00	445,800.00	445,800.00	445,800.00
22240	Alquiler de Equipo Educacional	120,000.00	0.00	0.00	0.00
22250	Alquiler de Equipo para Computación	1,028,600.00	1,963,854.00	1,795,759.26	1,795,759.26
22260	Alquiler de Equipo de Oficina y Muebles	5,102,435.00	8,218,559.00	7,054,863.29	6,542,758.28
22270	Alquiler de Equipos de Comunicación	2,180,401.00	57,395,332.00	57,148,237.93	54,423,062.94
22300	Alquiler de Tierras y Terrenos	2,896,000.00	2,498,556.00	2,292,489.50	2,196,087.47
22400	Derechos sobre Bienes Intangibles	56,345,119.00	36,289,919.00	35,700,997.86	35,147,376.20
22900	Otros Alquileres	13,922,126.00	80,660,343.00	80,008,682.67	78,884,080.03



Secretaría de Finanzas

**REPÚBLICA DE HONDURAS**  
**ADMINISTRACIÓN CENTRAL**  
**ESTADO COMPARATIVO DE LOS IMPORTES PRESUPUESTADOS**  
**Y DEVENGADOS DE GASTOS**  
**DEL 01 DE ENERO AL 31 DE DICIEMBRE 2021**



(Valores en Lempiras)

Objeto de Gasto	Descripción	Aprobado	Vigente	Devengado	Pagado
<b>230</b>	<b>MANTENIMIENTO, REPARACIONES Y LIMPIEZA</b>	<b>817,272,000.00</b>	<b>1,240,185,563.00</b>	<b>1,138,575,161.76</b>	<b>1,080,059,570.53</b>
23100	Mantenimiento y Reparación de Edificios y Locales	216,615,472.00	193,906,506.00	119,039,063.54	104,296,171.03
23200	Mantenimiento y Reparación de Equipos y Medios de Transporte	93,640,605.00	117,960,489.00	107,193,281.28	101,357,615.51
23310	Mantenimiento y Reparación de Equipos y Maquinarias de Producción	2,849,888.00	3,668,314.00	2,988,124.90	2,922,248.32
23320	Mantenimiento y Reparación de Equipos de Tracción y Elevación	6,388,768.00	4,797,683.00	4,465,534.64	4,362,064.64
23330	Mantenimiento y Reparación de Equipos Sanitarios y de Laboratorio	11,629,034.00	17,480,091.00	16,891,558.61	16,476,558.61
23350	Mantenimiento y Reparación de Equipo para Computación	64,348,199.00	49,071,592.00	48,206,136.58	47,630,758.30
23360	Mantenimiento y Reparación de Equipo de Oficina y Muebles	16,685,737.00	15,855,928.00	14,374,320.63	12,100,574.22
23370	Mantenimiento y Reparación de Equipos de Comunicación	13,014,057.00	14,782,157.00	14,626,945.43	7,666,302.18
23390	Mantenimiento y Reparación de Otros Equipos	11,891,737.00	12,064,651.00	11,305,633.92	10,902,139.71
23400	Mantenimiento y Reparación de Obras Civiles e Instalaciones Varias	24,256,305.00	378,278,790.00	376,824,245.20	372,778,632.69
23500	Limpieza, Aseo y Fumigación	316,456,817.00	380,583,313.00	376,335,573.58	375,512,160.99
23600	Mantenimiento de Sistemas Informáticos	39,495,381.00	51,736,049.00	46,324,743.45	24,054,344.33
<b>240</b>	<b>SERVICIOS PROFESIONALES</b>	<b>4,144,168,935.00</b>	<b>5,246,127,691.00</b>	<b>4,896,517,329.68</b>	<b>4,832,388,083.08</b>
24110	Sangres y Componentes	77,343,992.00	80,406,383.00	76,178,979.00	74,051,325.00
24120	Servicios de Hemodialisis	816,177,843.00	774,219,164.00	774,219,164.00	752,979,808.00
24130	Servicios Médicos	1,192,883,757.00	2,150,959,725.00	2,102,358,827.46	2,101,858,827.46
24140	Servicios sociales	18,761,771.00	14,107,100.00	14,103,500.00	14,103,500.00
24200	Estudios, Investigaciones y Análisis de Factibilidad	319,302,304.00	142,808,634.00	92,100,779.59	85,509,039.47
24300	Servicios Jurídicos	76,714,960.00	22,640,357.00	21,722,336.50	21,622,236.50
24400	Servicios de Contabilidad y Auditoría	37,494,591.00	126,878,380.00	112,424,464.20	106,917,341.85
24500	Servicios de Capacitación	475,890,285.00	398,832,232.00	338,183,098.93	337,797,665.30
24600	Servicios de Informática y Sistemas Computarizados	95,808,836.00	111,439,915.00	95,104,042.88	88,284,406.25
24710	Servicios De Consultoría De Gestión Administrativa Y Financiera	852,407,829.00	1,258,163,348.00	1,131,007,174.06	1,123,762,222.91
24720	Servicios de Consultoría de Monitoreo y Evaluación	181,382,767.00	165,672,453.00	139,114,963.06	125,501,710.34
<b>250</b>	<b>SERVICIOS COMERCIALES Y FINANCIEROS</b>	<b>1,123,381,042.00</b>	<b>1,552,237,179.00</b>	<b>1,489,055,014.50</b>	<b>1,221,022,232.50</b>
25100	Servicio de Transporte	47,194,676.00	154,162,661.00	144,377,689.56	104,708,338.49
25200	Servicio de Almacenamiento	73,500.00	1,102,052.00	306,051.27	218,386.71
25300	Servicio de Imprenta, Publicaciones y Reproducciones	398,649,317.00	577,178,701.00	565,450,922.79	374,257,044.95
25400	Primas y Gastos de Seguro	262,541,961.00	242,530,489.00	233,150,156.64	221,817,340.10
25500	Comisiones y Gastos Bancarios	248,331,973.00	375,645,849.00	362,294,614.58	359,635,121.78
25600	Publicidad y Propaganda	19,043,000.00	25,382,058.00	21,431,600.88	20,838,701.34
25700	Servicio de Internet	114,063,459.00	126,210,593.00	120,058,455.30	117,196,684.55
25900	Otros Servicios Comerciales y Financieros	33,483,156.00	50,024,776.00	41,985,523.48	22,350,614.58
<b>260</b>	<b>PASAJES Y VIATICOS</b>	<b>393,208,082.00</b>	<b>395,665,558.00</b>	<b>349,200,720.83</b>	<b>332,973,007.59</b>
26110	Pasajes Nacionales	23,453,764.00	11,040,251.00	9,615,295.67	9,360,016.10
26120	Pasajes al Exterior	44,710,279.00	47,854,854.00	41,779,944.17	38,091,064.93
26210	Viáticos Nacionales	268,339,173.00	285,137,770.00	250,953,660.80	243,401,579.00
26220	Viáticos al Exterior	56,704,866.00	51,632,683.00	46,851,820.19	42,120,347.56
<b>270</b>	<b>IMPUESTOS, DERECHOS, TASAS Y GASTOS JUDICIALES</b>	<b>463,117,172.00</b>	<b>891,127,866.00</b>	<b>887,529,060.02</b>	<b>828,075,703.43</b>
27111	Impuesto sobre la Renta de Personas Jurídicas	637,417.00	637,417.00	237,417.00	237,417.00
27114	Impuesto Sobre Venta- 15%	4,785,395.00	4,076,313.00	3,823,901.70	3,784,212.60
27115	Impuesto Sobre Venta- 18%	770,000.00	770,000.00	770,000.00	770,000.00
27121	Impuesto sobre Industria, Comercio y Servicios	10,000.00	148,850.00	148,849.20	124,978.70
27122	Impuesto sobre Bienes Inmuebles	520,000.00	755,276.00	755,271.28	663,672.40
27129	Impuestos Municipales Varios	912,500.00	270,215.00	264,213.52	221,432.25
27210	Tasas	31,732,197.00	45,939,901.00	44,315,497.19	44,023,697.08
27220	Derechos	2,880,479.00	2,016,643.00	1,393,783.04	1,386,783.04
27300	Multas y Recargos	516,850.00	126,801.00	76,800.58	36,776.58
27500	Gastos Judiciales	420,352,334.00	836,386,450.00	835,743,326.51	776,826,733.78
<b>290</b>	<b>OTROS SERVICIOS NO PERSONALES</b>	<b>209,154,392.00</b>	<b>316,187,228.00</b>	<b>301,321,739.52</b>	<b>274,519,346.99</b>
29100	Ceremonial y Protocolo	60,271,044.00	80,377,251.00	71,937,796.31	48,165,422.45
29200	Servicios de Vigilancia	148,043,348.00	230,999,977.00	224,947,151.82	221,917,133.15
29300	Actuaciones Deportivas	35,000.00	10,000.00	0.00	0.00
29400	Actuaciones Artísticas	805,000.00	4,800,000.00	4,436,791.39	4,436,791.39
<b>300</b>	<b>MATERIALES Y SUMINISTROS</b>	<b>5,887,747,741.00</b>	<b>7,559,349,208.00</b>	<b>6,550,208,958.54</b>	<b>5,696,660,381.75</b>
<b>310</b>	<b>ALIMENTOS, PRODUCTOS AGROPECUARIOS Y FORESTALES</b>	<b>1,731,830,298.00</b>	<b>1,433,350,628.00</b>	<b>1,419,159,098.39</b>	<b>1,204,488,871.34</b>
31110	Productos Alimenticios Y Bebidas	1,711,856,026.00	1,410,731,002.00	1,398,040,425.40	1,183,726,954.65
31130	Productos Básicos De Consumo Para Su Comercialización	300,000.00	0.00	0.00	0.00
31200	Alimentos para Animales	14,406,921.00	14,970,549.00	14,863,407.48	14,863,407.48
31300	Productos Pecuarios	500,000.00	284,136.00	284,135.14	284,135.14
31410	Productos Agrícolas	1,265,138.00	287,000.00	286,360.00	286,360.00
31420	Productos Forestales	1,397,739.00	3,964,162.00	3,377,362.00	3,152,320.00
31500	Madera, Corcho y sus Manufacturas	2,104,474.00	3,113,779.00	2,307,408.37	2,175,694.07
<b>320</b>	<b>TEXTILES Y VESTUARIO</b>	<b>194,417,196.00</b>	<b>266,296,566.00</b>	<b>254,863,445.76</b>	<b>173,193,860.36</b>
32100	Hilados y Telas	75,046,680.00	72,148,028.00	72,041,308.90	13,926,765.40



Secretaría de Finanzas

REPÚBLICA DE HONDURAS  
ADMINISTRACIÓN CENTRAL  
ESTADO COMPARATIVO DE LOS IMPORTES PRESUPUESTADOS  
Y DEVENGADOS DE GASTOS  
DEL 01 DE ENERO AL 31 DE DICIEMBRE 2021



(Valores en Lempiras)

Objeto de Gasto	Descripción	Aprobado	Vigente	Devengado	Pagado
32200	Confecciones Textiles	28,638,923.00	32,706,702.00	32,271,007.48	20,988,016.52
32310	Prendas de Vestir	83,878,352.00	151,068,819.00	140,584,264.88	130,943,984.94
32320	Materiales y Accesorios para Costura	884,000.00	970,117.00	968,497.00	887,706.00
32400	Calzados	5,969,241.00	9,402,900.00	8,998,367.50	6,447,387.50
<b>330</b>	<b>PRODUCTOS DE PAPEL, CARTÓN E IMPRESOS</b>	<b>154,350,651.00</b>	<b>124,769,668.00</b>	<b>110,263,687.38</b>	<b>95,219,822.68</b>
33100	Productos De Papel Y Cartón	79,267,718.00	73,608,764.00	66,218,419.53	60,858,434.67
33300	Productos de Artes Gráficas	46,033,361.00	44,806,757.00	38,602,551.47	29,010,746.63
33500	Libros, Revistas y Periódicos	3,074,848.00	2,741,546.00	2,663,190.24	2,621,615.24
33600	Textos de Enseñanza	25,510,984.00	3,279,934.00	2,448,859.52	2,399,359.52
33700	Especies Timbradas y Valores	463,740.00	332,667.00	330,666.62	329,666.62
<b>340</b>	<b>CUEROS, PIELS Y SUS PRODUCTOS</b>	<b>76,067,016.00</b>	<b>67,844,008.00</b>	<b>66,245,226.27</b>	<b>59,460,939.85</b>
34100	Cueros y Pielés	15,421,424.00	15,462,216.00	15,462,216.00	10,170,882.00
34300	Artículos de Caucho	2,994,295.00	2,801,674.00	2,726,674.96	2,476,674.96
34400	Llantas y Cámaras de Aire	57,651,297.00	49,580,118.00	48,056,335.31	46,813,382.89
<b>350</b>	<b>PRODUCTOS QUÍMICOS, FARMACEUTICOS, COMBUSTIBLES Y LUBRICANTES</b>	<b>2,361,285,923.00</b>	<b>4,338,047,320.00</b>	<b>3,442,592,519.22</b>	<b>3,037,259,763.99</b>
35100	Productos Químicos	13,879,514.00	22,333,634.00	20,882,030.07	18,563,201.52
35210	Productos Farmacéuticos y Medicinales Varios	186,969,737.00	1,257,884,980.00	621,458,874.91	613,624,478.76
35220	Vacunas	805,012,807.00	1,427,330,158.00	1,249,408,419.65	1,197,037,174.60
35230	Antirretrovirales	119,417,399.00	62,895,037.00	58,328,711.53	58,328,711.53
35240	Anticonceptivos	27,675,558.00	32,274,087.00	32,274,087.00	32,274,087.00
35251	Reactivos	120,748,879.00	184,593,638.00	169,047,707.76	160,893,633.20
35252	Reactivos VIH/SIDA	57,304,345.00	25,449,480.00	7,731,390.97	7,731,390.97
35260	Oxígeno Médico	57,767,308.00	235,023,051.00	224,911,750.31	214,187,983.47
35270	Vendaje para Fracturas y Otros	16,692,095.00	14,821,926.00	14,794,920.36	14,794,920.36
35300	Abonos y Fertilizantes	2,694,000.00	6,116,050.00	1,222,302.76	1,164,802.76
35400	Insecticidas, Fumigantes y Otros	27,945,202.00	26,605,598.00	22,665,452.41	22,517,160.41
35500	Tintas, Pinturas y Colorantes	8,249,487.00	9,712,365.00	9,069,631.82	8,135,864.62
35610	Gasolina	120,143,151.00	286,889,536.00	284,576,774.97	80,071,919.53
35620	Diesel	462,750,960.00	432,690,322.00	418,906,865.80	329,351,526.59
35630	Kerosén	86,400.00	86,020.00	86,019.96	86,019.96
35640	Gas LPG	14,331,345.00	14,260,925.00	13,946,972.26	13,818,868.98
35650	Aceites y Grasas Lubricantes	29,046,110.00	27,210,758.00	26,219,270.63	24,088,996.71
35660	Bunker	0.00	942,586.00	942,585.92	942,585.92
35700	Específicos Veterinarios y Productos Varios para Animales	14,300,239.00	14,050,189.00	13,850,188.50	13,081,571.00
35800	Productos de Material Plástico	246,378,393.00	233,502,503.00	231,249,834.11	210,109,591.58
35910	Productos Explosivos y de Pirotecnia	1,000,000.00	308,905.00	300,705.00	74,635.00
35920	Productos Fotoquímicos	17,041,806.00	12,878,420.00	11,505,989.99	10,806,439.99
35930	Productos Químicos de Uso Personal	11,851,188.00	10,187,152.00	9,212,032.53	5,574,199.53
<b>360</b>	<b>PRODUCTOS METÁLICOS</b>	<b>63,301,445.00</b>	<b>43,615,470.00</b>	<b>41,068,624.30</b>	<b>37,529,831.48</b>
36100	Productos Ferrosos	40,598,099.00	18,970,407.00	18,304,271.75	17,012,408.61
36400	Herramientas Menores	7,225,704.00	7,678,476.00	6,369,128.19	6,059,132.17
36930	Elementos de Ferrería	15,477,642.00	16,966,587.00	16,395,224.36	14,458,290.70
<b>370</b>	<b>PRODUCTOS MINERALES NO METÁLICOS</b>	<b>11,838,561.00</b>	<b>8,754,095.00</b>	<b>8,026,949.57</b>	<b>7,699,514.70</b>
37100	Productos De Cemento, Asbesto, Yeso Y Otros	4,883,281.00	4,250,777.00	4,149,236.56	4,005,197.08
37200	Productos de Vidrio	1,288,398.00	1,244,693.00	717,525.65	713,525.65
37300	Productos Con Propiedades Aislantes	1,017,825.00	254,194.00	254,193.50	217,336.00
37400	Productos Abrasivos	375,673.00	158,664.00	142,073.94	84,313.94
37500	Minerales Metalíferos	3,058,574.00	1,829,370.00	1,754,706.73	1,743,496.74
37800	Piedra, Arcilla Y Arena	1,187,310.00	1,016,149.00	1,008,965.19	935,397.29
37900	Otros Productos Minerales No Metálicos	27,500.00	248.00	248.00	248.00
<b>380</b>	<b>MATERIAL DE DEFENSA Y SEGURIDAD</b>	<b>16,738,105.00</b>	<b>12,941,690.00</b>	<b>11,366,241.57</b>	<b>10,867,207.07</b>
38100	Material De Defensa Y Seguridad	16,738,105.00	12,941,690.00	11,366,241.57	10,867,207.07
<b>390</b>	<b>OTROS MATERIALES Y SUMINISTROS</b>	<b>1,277,918,546.00</b>	<b>1,263,729,763.00</b>	<b>1,196,623,166.08</b>	<b>1,070,940,570.28</b>
39100	Elementos de Limpieza y Aseo Personal	87,086,625.00	89,316,620.00	84,988,789.83	77,238,467.29
39200	Útiles de Escritorio, Oficina y Enseñanza	417,205,890.00	180,319,213.00	170,720,151.80	151,896,147.82
39300	Útiles y Materiales Eléctricos	38,252,694.00	24,861,984.00	23,855,942.11	20,702,358.23
39400	Utensilios de Cocina y Comedor	22,859,798.00	65,894,909.00	63,227,920.78	62,390,523.84
39510	Instrumental Médico Quirúrgico Menor	51,932,256.00	19,272,883.00	19,012,202.38	18,382,295.97
39520	Instrumental y Material para Laboratorio	31,063,645.00	24,082,375.00	18,232,476.86	17,963,404.76
39530	Material Médico Quirúrgico Menor	116,810,624.00	325,716,752.00	307,008,330.89	296,893,520.87
39540	Otro Instrumental, Accesorios y Material Médico	121,788,568.00	157,942,234.00	154,977,420.12	151,271,336.36
39550	Instrumental Médico Odontológico	3,891,004.00	1,200,811.00	1,200,807.10	1,200,807.10
39560	Materiales y Suministros Odontológicos	9,664,407.00	2,649,648.00	2,649,643.56	2,649,643.56
39600	Repuestos y Accesorios	375,394,498.00	364,868,889.00	344,202,993.58	263,805,577.41
39800	Útiles Deportivos, Recreativos y de Rescate	1,968,537.00	7,603,445.00	6,546,487.07	6,546,487.07
<b>400</b>	<b>BIENES CAPITALIZABLES</b>	<b>7,371,993,741.00</b>	<b>12,981,564,357.00</b>	<b>10,698,037,799.75</b>	<b>8,955,056,319.82</b>
<b>410</b>	<b>BIENES PREEXISTENTES</b>	<b>14,399,532.00</b>	<b>163,410,067.00</b>	<b>72,217,229.11</b>	<b>59,552,229.11</b>
41110	Para Construcción de Bienes en Dominio Privado	10,751,896.00	24,165,003.00	19,165,002.38	6,500,002.38
41120	Para Construcción de Bienes en Dominio Público	2,080,914.00	16,964,275.00	14,113,065.41	14,113,065.41
41210	Edificios y Locales	79,087.00	90,651,767.00	14,259,266.35	14,259,266.35



Secretaría de Finanzas

**REPÚBLICA DE HONDURAS**  
**ADMINISTRACIÓN CENTRAL**  
**ESTADO COMPARATIVO DE LOS IMPORTES PRESUPUESTADOS**  
**Y DEVENGADOS DE GASTOS**  
**DEL 01 DE ENERO AL 31 DE DICIEMBRE 2021**



(Valores en Lempiras)

Objeto de Gasto	Descripción	Aprobado	Vigente	Devengado	Pagado
41230	Viviendas Populares	0.00	29,838,010.00	23,733,289.12	23,733,289.12
41240	Instalaciones Varias	1,487,635.00	1,791,012.00	946,605.85	946,605.85
<b>420</b>	<b>MAQUINARIA Y EQUIPO</b>	<b>813,553,956.00</b>	<b>2,308,255,630.00</b>	<b>1,898,731,550.93</b>	<b>1,672,777,929.59</b>
42110	Muebles Varios de Oficina	46,530,379.00	86,010,578.00	51,262,014.68	48,345,404.22
42120	Equipos Varios de Oficina	81,260,270.00	71,481,378.00	20,910,208.30	17,404,052.51
42130	Muebles para Alojamiento Colectivo	2,254,000.00	166,617,953.00	162,123,715.52	161,105,103.95
42140	Electrodomésticos	6,673,987.00	63,552,150.00	60,415,229.40	58,480,661.04
42210	Máquinas y Equipo de Construcción	0.00	116,640.00	0.00	0.00
42220	Maquinaria y Equipo de Producción Agropecuaria y Forestal	2,715,900.00	3,401,463.00	2,101,513.00	1,897,220.82
42230	Maquinaria de Industria Manufacturera	530,000.00	18,216,000.00	18,216,000.00	18,216,000.00
42240	Maquinaria y Equipo de Producción de Bienes	0.00	25,000.00	0.00	0.00
42250	Maquinaria y Equipo de Imprenta	21,610,000.00	18,876,625.00	18,866,624.15	39,452.00
42260	Maquinaria y Equipo para Producción Electrónica, Carpintería y Mecánica	535,000.00	542,130.00	525,771.34	318,641.34
42270	Maquinaria y Equipo de Producción de Servicio (Agua, Luz, Teléfono etc)	1,006,280.00	19,957,581.00	19,355,887.27	19,349,946.37
42280	Maquinaria y Equipo de Minería y Aparatos para Exploración Geofísica	0.00	600,000.00	0.00	0.00
42310	Equipo de Transporte Terrestre para Personas	108,036,078.00	245,364,910.00	133,586,704.92	130,254,532.55
42330	Embarcaciones Marítimas	7,971,480.00	648,036.00	648,035.38	348,035.38
42340	Equipo de Elevación y Tracción	6,680,130.00	226,477,259.00	219,947,109.00	196,676,805.51
42350	Equipo de Transporte Auxiliar	0.00	2,469,097.00	1,728,257.90	1,728,257.90
42410	Equipo Médico, Sanitario, Hospitalario e Instrumental	73,590,227.00	186,505,508.00	175,519,847.77	173,397,197.88
42420	Equipo de Laboratorio Médico	39,679,126.00	41,810,303.00	27,089,208.13	27,089,208.13
42430	Equipo de Laboratorio no Médico	2,109,497.00	3,632,784.00	2,907,173.90	2,907,173.90
42510	Equipo de Comunicación	20,139,434.00	67,078,979.00	53,254,044.76	46,320,534.45
42520	Equipo de Señalamiento	1,186,779.00	4,263,181.00	2,516,393.37	2,307,861.29
42600	Equipos para Computación	360,555,948.00	1,046,269,681.00	901,996,735.48	747,113,432.12
42710	Muebles y Equipos Educativos	6,218,010.00	12,046,856.00	11,811,346.32	10,046,873.32
42720	Equipos Recreativos y Deportivos	90,000.00	2,991,330.00	2,856,406.16	2,856,406.16
42800	Herramientas Mayores	4,190,866.00	5,317,674.00	4,251,621.08	2,733,425.65
42900	Equipos para Electrificación (Medidores, Transformadores y Postes)	19,990,565.00	13,982,534.00	6,841,703.10	3,841,703.10
<b>430</b>	<b>LIBROS, REVISTAS Y OTROS ELEMENTOS COLECCIONABLES</b>	<b>1,144,850.00</b>	<b>1,737,700.00</b>	<b>1,727,700.00</b>	<b>1,727,700.00</b>
43100	Libros y Revistas	1,064,850.00	1,617,700.00	1,607,700.00	1,607,700.00
43200	Discos y Otras Unidades de Sonido	80,000.00	0.00	0.00	0.00
43900	Otros Elementos Coleccionables	0.00	120,000.00	120,000.00	120,000.00
<b>440</b>	<b>Semovientes</b>	<b>0.00</b>	<b>80,000.00</b>	<b>80,000.00</b>	<b>80,000.00</b>
44110	Animales de Reproducción y Trabajo	0.00	80,000.00	80,000.00	80,000.00
<b>450</b>	<b>ACTIVOS INTANGIBLES</b>	<b>695,453,115.00</b>	<b>654,080,569.00</b>	<b>514,485,939.91</b>	<b>389,760,979.08</b>
45100	Aplicaciones Informáticas	692,021,865.00	648,649,319.00	513,580,511.37	388,855,550.54
45200	Otros Bienes Intangibles	3,431,250.00	5,431,250.00	905,428.54	905,428.54
<b>460</b>	<b>EQUIPO MILITAR Y DE SEGURIDAD</b>	<b>110,314,286.00</b>	<b>101,850,035.00</b>	<b>101,766,358.28</b>	<b>101,766,358.28</b>
46100	Equipo Militar	110,314,286.00	101,742,035.00	101,742,034.44	101,742,034.44
46200	Equipo de Seguridad (Policía)	0.00	108,000.00	24,323.84	24,323.84
<b>470</b>	<b>CONSTRUCCIONES</b>	<b>5,737,128,002.00</b>	<b>9,752,150,356.00</b>	<b>8,109,029,021.52</b>	<b>6,729,391,123.76</b>
47110	Construcciones y Mejoras de Bienes en Dominio Privado	1,073,097,617.00	1,399,628,093.00	1,094,737,049.87	665,350,304.70
47120	Supervisión de Construcciones y Mejoras de Bienes en Dominio Privado	87,474,670.00	120,267,758.00	91,178,886.64	46,806,789.97
47210	Construcciones y Mejoras de Bienes en Dominio Público	4,315,459,636.00	7,486,674,585.00	6,265,966,239.96	5,469,657,285.54
47220	Supervisión de Construcciones y Mejoras de Bienes en Dominio Público	261,096,079.00	745,579,920.00	657,146,845.05	547,576,743.55
<b>500</b>	<b>TRANSFERENCIAS Y DONACIONES</b>	<b>22,533,794,882.00</b>	<b>38,154,811,163.00</b>	<b>35,226,088,886.35</b>	<b>31,977,830,799.98</b>
<b>510</b>	<b>TRANSFERENCIAS Y DONACIONES CORRIENTES AL SECTOR PRIVADO</b>	<b>3,861,009,552.00</b>	<b>12,189,624,207.00</b>	<b>10,820,706,697.92</b>	<b>10,372,922,968.06</b>
51110	Jubilaciones y Retiros	39,900.00	34,200.00	34,200.00	34,200.00
51120	Pensiones	419,912,489.00	367,421,070.00	367,421,069.52	347,421,069.52
51211	Becas Nacionales	359,033,791.00	170,115,429.00	169,067,772.09	158,966,733.07
51212	Becas En El Exterior	23,288,613.00	17,306,960.00	17,097,375.28	16,832,559.13
51220	Ayuda Social a Personas	1,297,209,000.00	7,480,610,756.00	6,556,310,135.34	6,505,105,010.48
51230	Otras Asistencias Sociales	333,887,172.00	1,674,983,126.00	1,253,206,309.53	1,253,206,309.53
51240	Beneficios Especiales	323,527,487.00	230,407,319.00	228,885,455.49	228,719,718.31
51310	Transferencias Corrientes A Instituciones Sin Fines De Lucro	1,104,111,100.00	1,208,867,655.00	1,191,230,987.60	1,128,673,040.06
51410	Subsidios a Empresas Privadas no Financieras	0.00	1,039,877,692.00	1,037,453,393.07	733,964,327.96
<b>520</b>	<b>TRANSFERENCIAS Y DONACIONES CORRIENTES A INSTITUCIONES DEL SECTOR PUBLICO</b>	<b>9,690,891,894.00</b>	<b>11,471,888,451.00</b>	<b>11,408,425,130.79</b>	<b>10,592,094,276.52</b>
52120	Transferencias Corrientes a Instituciones Descentralizadas	1,764,854,307.00	2,353,562,145.00	2,335,012,488.55	1,911,671,488.83
52130	Transferencias Corrientes a Instituciones de la Seguridad Social	555,317,677.00	649,347,814.00	649,347,814.00	487,732,951.00
52140	Transferencias Corrientes a Universidades	4,643,541,238.00	4,717,749,802.00	4,716,749,802.00	4,692,041,238.00
52150	Transferencias Corrientes a Empresas Publicas no Financieras	0.00	177,572,401.00	177,572,400.76	177,572,400.76
52160	Transferencias Corrientes a Empresas Publicas Financieras	0.00	50,000,000.00	50,000,000.00	50,000,000.00
52170	Transferencias Corrientes a Gobiernos Locales	687,382,310.00	937,966,639.00	908,050,888.69	907,967,008.69





Secretaría de Finanzas

**REPÚBLICA DE HONDURAS**  
**ADMINISTRACIÓN CENTRAL**  
**ESTADO COMPARATIVO DE LOS IMPORTES PRESUPUESTADOS**  
**Y DEVENGADOS DE GASTOS**  
**DEL 01 DE ENERO AL 31 DE DICIEMBRE 2021**



(Valores en Lempiras)

Objeto de Gasto	Descripción	Aprobado	Vigente	Devengado	Pagado
52180	Transferencias Corrientes a Otros Entes del Sector Público	1,856,169,602.00	2,459,918,897.00	2,445,920,983.79	2,251,338,437.45
52250	Donaciones Corrientes a Empresas Publicas no Financieras	25,000,000.00	42,455,009.00	42,455,009.00	30,455,007.79
52310	Subsidios a Empresas Públicas no Financieras	133,315,744.00	83,315,744.00	83,315,744.00	83,315,744.00
52320	Subsidios a Empresas Financieras	25,311,016.00	0.00	0.00	0.00
<b>530</b>	<b>TRANSFERENCIAS Y DONACIONES CORRIENTES AL SECTOR EXTERNO</b>	<b>189,628,493.00</b>	<b>559,332,917.00</b>	<b>555,268,134.06</b>	<b>550,468,042.15</b>
53310	Transferencias a Organismos Internacionales - Cuotas Ordinarias	187,099,423.00	460,439,373.00	457,379,391.06	452,579,299.15
53320	Transferencias a Organismos Internacionales - Cuotas Extraordinaria	2,529,070.00	98,893,544.00	97,888,743.00	97,888,743.00
<b>540</b>	<b>TRANSFERENCIAS Y DONACIONES DE CAPITAL AL SECTOR PRIVADO</b>	<b>771,918,441.00</b>	<b>3,721,219,049.00</b>	<b>3,359,837,943.31</b>	<b>3,182,759,251.51</b>
54110	Ayuda Social A Personas (Transferencia De Capital)	731,679,692.00	3,617,406,968.00	3,264,507,389.30	3,119,190,968.66
54200	Transferencias a Asociaciones Civiles sin Fines de Lucro	40,238,749.00	51,024,605.00	42,543,078.01	33,568,282.85
54420	Subsidios a Empresas Privadas Financieras	0.00	52,787,476.00	52,787,476.00	30,000,000.00
<b>550</b>	<b>TRANSFERENCIAS Y DONACIONES DE CAPITAL A INSTITUCIONES DEL SECTOR PUBLICO</b>	<b>8,020,346,502.00</b>	<b>10,212,746,539.00</b>	<b>9,081,850,980.27</b>	<b>7,279,586,261.74</b>
55120	Transferencias de Capital a Instituciones Descentralizadas	24,876,450.00	72,761,330.00	72,761,330.00	72,761,330.00
55140	Transferencias de Capital a Universidades	138,194,792.00	138,378,792.00	135,845,236.30	127,547,633.30
55150	Transferencias de Capital a Empresas Publicas Financieras	0.00	900,000,000.00	900,000,000.00	900,000,000.00
55160	Transferencias de Capital a Empresas Publicas no Financieras	1,405,770,696.00	1,473,187,080.00	446,121,672.94	446,121,672.94
55170	Transferencias de Capital a Gobiernos Locales	6,428,004,564.00	7,412,350,142.00	7,311,053,546.38	5,659,655,625.50
55180	Transferencias de Capital a Otros Entes del Sector Público	23,500,000.00	146,000,000.00	146,000,000.00	23,500,000.00
55320	Subsidios a Empresas Públicas Financieras	0.00	70,069,195.00	70,069,194.65	50,000,000.00
<b>600</b>	<b>ACTIVOS FINANCIEROS</b>	<b>13,196,781,708.00</b>	<b>7,713,067,436.00</b>	<b>5,066,409,746.86</b>	<b>4,660,391,756.71</b>
<b>620</b>	<b>PRESTAMOS A CORTO PLAZO</b>	<b>0.00</b>	<b>686,317,556.00</b>	<b>283,164,000.00</b>	<b>283,164,000.00</b>
62110	Préstamos a Corto Plazo a Personas	0.00	686,317,556.00	283,164,000.00	283,164,000.00
<b>630</b>	<b>PRESTAMOS A LARGO PLAZO</b>	<b>2,695,300,000.00</b>	<b>1,625,779,491.00</b>	<b>481,438,919.51</b>	<b>362,316,583.51</b>
63510	Préstamos a Largo Plazo a Empresas Públicas no Financieras	0.00	3,121,200.00	2,996,083.51	2,996,083.51
63520	Préstamos a Largo Plazo a Empresas Públicas Financieras	2,695,300,000.00	1,622,658,291.00	478,442,836.00	359,320,500.00
<b>690</b>	<b>OTROS ACTIVOS FINANCIEROS</b>	<b>10,501,481,708.00</b>	<b>5,400,970,389.00</b>	<b>4,301,806,827.35</b>	<b>4,014,911,173.20</b>
69111	Fondo De Protección Y Seguridad Poblacional - Gasto Corriente	1,529,894,000.00	520,287,140.00	520,287,140.00	520,287,140.00
69112	Fondo De Protección Y Seguridad Poblacional - Gasto De Capital	1,351,806,000.00	2,683,050,198.00	2,683,050,198.00	2,683,050,198.00
69130	Fideicomiso para financiar diferentes Programas y Proyectos	215,412,049.00	104,135,476.00	100,230,464.00	100,230,464.00
69153	Fideicomiso Fondo Social Reducción de la Pobreza (Vida Mejor, Reactivación Agrícola, Generación de Empleo, Subsidio Vivienda, Migración Progresiva de la Merienda al Plato Escolar)	2,599,100,000.00	10,090,037.00	0.00	0.00
69155	Fideicomiso: Mejoramiento De La Infraestructura Y Servicios Del Departamentos De Islas De La Bahía	50,122,000.00	0.00	0.00	0.00
69157	Fideicomiso: Centro Cívico Gubernamental	650,530,000.00	674,378,515.00	670,316,423.46	633,420,769.31
69210	Fideicomiso: Fondo De Solidaridad Con El Migrante Hondureño	127,165,000.00	9,875,359.00	0.00	0.00
69220	Fideicomiso Nacional De Apoyo Y Promoción Del Deporte	165,000,000.00	165,000,000.00	0.00	0.00
69240	Fideicomiso: Adquisición de Medicamentos, Material Médico Quirúrgico, insecticidas e insumos	1,006,393,009.00	0.00	0.00	0.00
69260	Fideicomiso LPG Vehicular	30,297,672.00	20,297,672.00	0.00	0.00
69270	Fideicomiso de Infraestructura Vial	2,500,000,000.00	781,094,014.00	8,757,520.19	8,757,520.19
69290	Fideicomiso para el Manejo de Áreas Protegidas y Vida Silvestre (FAPVS)	45,761,978.00	2,761,978.00	0.00	0.00
69310	Fondo de Seguridad Vial	180,000,000.00	180,000,000.00	69,165,081.70	69,165,081.70
69320	Fideicomiso para la Administración del Fondo de Servicios de Desarrollo Empresarial (FOSEDEH 2)	40,000,000.00	0.00	0.00	0.00
69330	Fideicomiso de Administración del Fondo para Fomento de la Micro, Pequeña y Mediana Empresa (FOMIPYM)	10,000,000.00	0.00	0.00	0.00
69350	Fondo de Garantías del Plan de Alivio Solidario del Transporte Público Terrestre de Honduras	0.00	250,000,000.00	250,000,000.00	0.00
<b>700</b>	<b>SERVICIO DE LA DEUDA PUBLICA</b>	<b>39,952,496,903.00</b>	<b>44,851,075,456.00</b>	<b>39,879,314,661.98</b>	<b>39,878,423,434.36</b>
<b>720</b>	<b>SERVICIO DE LA DEUDA PUBLICA INTERNA A LARGO PLAZO</b>	<b>23,287,013,763.00</b>	<b>26,840,461,740.00</b>	<b>25,318,219,950.20</b>	<b>25,318,219,950.20</b>
72110	Amortización de Títulos y Valores	7,479,644,111.00	10,115,973,555.00	9,212,291,513.34	9,212,291,513.34
72120	Amortización Préstamos del Sector Privado	91,198,357.00	91,198,357.00	91,198,356.04	91,198,356.04
72130	Amortización Préstamos de la Administración Central	25,500,000.00	1,029,791,000.00	1,029,754,238.34	1,029,754,238.34
72210	Intereses de Títulos y Valores	14,722,062,898.00	14,713,110,900.00	14,100,155,275.17	14,100,155,275.17
72220	Intereses por Préstamos del Sector Privado	23,000,000.00	23,000,000.00	22,759,669.90	22,759,669.90
72230	Intereses por Préstamos de la Administración Central	8,500,000.00	79,813,290.00	79,772,990.24	79,772,990.24
72300	Comisiones y Otros Gastos de la Deuda Pública Interna a Largo Plazo	937,108,397.00	787,574,638.00	782,287,907.17	782,287,907.17
<b>740</b>	<b>SERVICIO DE LA DEUDA PUBLICA EXTERNA A LARGO PLAZO</b>	<b>16,665,483,140.00</b>	<b>18,010,613,716.00</b>	<b>14,561,094,711.78</b>	<b>14,560,203,484.16</b>
74100	Amortización de la Deuda Pública Externa a Largo Plazo	6,349,775,819.00	6,962,298,542.00	6,154,465,695.26	6,154,465,695.26
74200	Intereses de la Deuda Pública Externa a Largo Plazo	7,417,447,581.00	8,234,467,142.00	5,619,339,940.37	5,619,339,940.37
74500	Amortización por Alivio Deuda Pública Externa	2,184,906,227.00	2,058,906,227.00	2,058,542,170.84	2,058,542,170.84
74600	Intereses por Alivio Deuda Pública Externa	285,867,919.00	269,867,919.00	269,174,257.68	269,174,257.68



Secretaría de Finanzas

**REPÚBLICA DE HONDURAS**  
**ADMINISTRACIÓN CENTRAL**  
**ESTADO COMPARATIVO DE LOS IMPORTES PRESUPUESTADOS**  
**Y DEVENGADOS DE GASTOS**  
**DEL 01 DE ENERO AL 31 DE DICIEMBRE 2021**



(Valores en Lempiras)

Objeto de Gasto	Descripción	Aprobado	Vigente	Devengado	Pagado
74700	Comisiones por Alivio Deuda Pública Externa	108,245,522.00	108,845,522.00	108,736,694.15	108,736,694.15
74820	Comisión de Inspección y Vigilancia	0.00	7,516,583.00	7,432,163.93	7,432,163.93
74840	Comisión de Compromiso de la Deuda Pública Externa a Largo Plazo	42,974,625.00	39,822,684.00	39,762,896.04	39,762,896.04
74850	Comisión de Servicio de la Deuda Pública Externa a Largo Plazo	230,221,206.00	282,844,856.00	269,415,395.78	269,415,395.78
74890	Otros Gastos de la Deuda Pública Externa a Largo Plazo	46,044,241.00	46,044,241.00	34,225,497.73	33,334,270.11
<b>900</b>	<b>OTROS GASTOS</b>	<b>8,538,248,459.00</b>	<b>14,202,103,348.00</b>	<b>11,036,362,171.42</b>	<b>10,816,264,384.49</b>
<b>920</b>	<b>GASTOS DEL CONGRESO NACIONAL</b>	<b>1,208,000,000.00</b>	<b>1,354,500,000.00</b>	<b>1,354,500,000.00</b>	<b>1,354,500,000.00</b>
92100	Gastos Corrientes del Congreso Nacional	689,250,000.00	835,750,000.00	835,750,000.00	835,750,000.00
92200	Gastos de Capital del Congreso Nacional	518,750,000.00	518,750,000.00	518,750,000.00	518,750,000.00
<b>930</b>	<b>GASTOS DE LA PRESIDENCIA DE LA REPUBLICA</b>	<b>591,745,409.00</b>	<b>3,021,582,766.00</b>	<b>3,021,582,766.00</b>	<b>2,801,582,766.00</b>
93100	Gastos Corrientes de la Presidencia de la República	591,745,409.00	3,021,582,766.00	3,021,582,766.00	2,801,582,766.00
<b>940</b>	<b>GASTOS DEL MINISTERIO PUBLICO</b>	<b>2,105,475,158.00</b>	<b>2,107,992,554.00</b>	<b>2,107,992,554.00</b>	<b>2,107,992,554.00</b>
94100	Gastos Corrientes del Ministerio Público	1,744,106,368.00	1,746,623,764.00	1,746,623,764.00	1,746,623,764.00
94200	Gastos de Capital del Ministerio Público	361,368,790.00	361,368,790.00	361,368,790.00	361,368,790.00
<b>950</b>	<b>GASTOS DE LA CORTE SUPREMA DE JUSTICIA</b>	<b>2,724,882,804.00</b>	<b>2,767,145,799.00</b>	<b>2,767,145,799.00</b>	<b>2,767,145,799.00</b>
95100	Gastos Corrientes de la Corte Suprema de Justicia	2,007,474,804.00	2,049,737,799.00	2,049,737,799.00	2,049,737,799.00
95200	Gastos de Capital de la Corte Suprema de Justicia	717,408,000.00	717,408,000.00	717,408,000.00	717,408,000.00
<b>990</b>	<b>ASIGNACIONES GLOBALES</b>	<b>1,908,145,088.00</b>	<b>4,950,882,229.00</b>	<b>1,785,141,052.42</b>	<b>1,785,043,265.49</b>
99100	Para Erogaciones Corrientes	976,372,214.00	1,093,974,691.00	1,093,974,691.00	1,093,974,691.00
99300	Para Erogaciones Corrientes Imprevistos	245,177,857.00	2,736,814,617.00	0.00	0.00
99400	Para Erogaciones de Contraparte	24,000,000.00	427,722,642.00	0.00	0.00
99500	Para Erogaciones Corrientes Beneficios Colaterales para Empleados del Gobierno Central	595,695,017.00	1,203,917.00	0.00	0.00
99600	Imprevistos Para Atención De Desastres Naturales O Emergencias	66,900,000.00	160,827,900.00	160,827,899.94	160,827,899.94
99720	Para Erogaciones de Capital por Devolución de Prestamos	0.00	1,038,663.00	1,038,662.75	940,875.82
99820	Erogaciones de Capital para Atención de Contingencias Contractuales	0.00	529,299,799.00	529,299,798.73	529,299,798.73
<b>TOTAL GENERAL:</b>		<b>162,435,689,753.00</b>	<b>195,399,002,793.00</b>	<b>177,583,751,060.11</b>	<b>164,998,245,267.05</b>

TEGUCIGALPA M.D.C. 21 DE MARZO 2022

FIRMA:

NOMBRE:

CONTADOR GENERAL DE LA REPÚBLICA



Secretaría de Finanzas

**REPÚBLICA DE HONDURAS**  
**ADMINISTRACIÓN CENTRAL**  
**ESTADO COMPARATIVO DE LOS IMPORTES CONTABLES**  
**Y PRESUPUESTARIOS DE INGRESOS**  
**DEL 01 DE ENERO AL 31 DE DICIEMBRE 2021**



(Valores en Lempiras)

Cuenta Contable	Descripción	Importes Contables	Importes Presupuestarios	Diferencia	Nota
11231	Préstamos al Sector Privado de Corto Plazo	24,043,500.00	0.00	24,043,500.00	1
11411	Fondos en Fideicomiso	11,885,573,356.99	210,000,000.00	11,675,573,356.99	2
12112	Inversión en Acciones	300,000,000.00	150,000,000.00	150,000,000.00	3
12141	Préstamos al Sector Privado de Largo Plazo	1,544,459.52	772,229.76	772,229.76	4
12155	Préstamos a Empresas Públicas Financieras de Largo Plazo	519,810,339.69	41,458,966.33	478,351,373.36	5
12156	Préstamos a Empresas Públicas No Financieras de Largo Plazo	880,418,076.51	0.00	880,418,076.51	6
12311	Tierras y Terrenos	1,184,660.79	0.00	1,184,660.79	7
12331	Viviendas para el Personal	29,688,147.07	0.00	29,688,147.07	8
12481	Equipo de Seguridad	42,255.49	0.00	42,255.49	9
12491	Equipo de Uso Militar no Bélico	54,766,919.60	0.00	54,766,919.60	10
12621	Libros, Revistas y Otros Coleccionables	31,136.00	0.00	31,136.00	11
12811	Construcciones y Mejoras en Bienes de Dominio Privado	181,587,506.38	0.00	181,587,506.38	12
12911	Activos Intangibles	303,885,420.35	0.00	303,885,420.35	13
22211	Títulos y Valores de Deuda Pública Interna de Largo Plazo	53,562,997,468.55	42,487,962,985.78	11,075,034,482.77	14
22231	Préstamos Internos de la Administración Central de Largo Plazo	1,006,796,638.34	0.00	1,006,796,638.34	15
22235	Préstamos Internos de Empresas Públicas Financieras de Largo Plazo	6,841,336,244.47	5,152,349,766.98	1,688,986,477.49	16
22242	Préstamos del Sector Externo de Largo Plazo	19,882,099,248.07	9,436,496,173.92	10,445,603,074.15	17
31411	Resultados Acumulados de Ejercicios Anteriores	14,280,575,278.72	104,285,320.75	14,176,289,957.97	18
51111	Impuestos sobre la Renta de Personas Naturales	6,202,512,992.57	6,202,512,992.56	0.01	19
51112	Impuestos sobre la Renta de Personas Jurídicas	28,998,657,802.28	28,998,657,802.28	0.00	
51121	Impuestos sobre la Propiedad	585,579,414.48	585,579,414.48	0.00	
51141	Impuestos sobre la Riqueza Neta	469,088,071.97	469,088,071.97	0.00	
51151	Impuestos sobre la Producción, Consumo y Ventas	22,551,472,875.28	22,551,472,875.28	0.00	
51152	Impuestos sobre Ventas	46,760,582,169.03	46,760,582,169.03	0.00	
51161	Juegos de Azar	327,053.02	327,053.02	0.00	
51162	Timbres	6,674,313.68	6,674,313.68	0.00	
51163	Revaluación de Activos	144,897,683.33	144,897,683.33	0.00	
51165	Servicios Turísticos y otras Actividades Diversas	121,463,767.60	121,463,767.60	0.00	
51166	Aporte Atención Programas Sociales y Conservación Patrimonio Vial	355,990,881.11	355,990,881.11	0.00	
51167	Aportes Pro Seguridad Poblacional	3,201,305,219.27	3,201,305,219.27	0.00	
51168	Aporte Protección del Medio Ambiente	363,524,190.71	363,524,190.71	0.00	
51171	Impuestos a las Importaciones	5,287,789,902.41	5,287,789,902.41	0.00	
51192	Ingresos por Percibir	219,754,200.60	0.00	219,754,200.60	20
52111	Tasas	1,707,009,350.79	1,006,521,805.49	700,487,545.30	21
52121	Derechos	1,135,643,382.50	1,095,271,939.65	40,371,442.85	22
52131	Cánones y Regalías	605,295,904.34	605,295,904.34	0.00	
52141	Multas	501,508,435.39	501,508,435.39	0.00	
52161	Otros no Tributarios	350,618,496.04	350,618,496.04	0.00	
53111	Venta de Bienes	59,605,322.62	59,605,322.62	0.00	
53211	Venta de Servicios	572,319,044.87	572,319,044.87	0.00	
53421	Comisiones	1,649,270.29	1,649,270.29	0.00	
54111	Intereses por Préstamos	3,274,910,580.54	2,154,000,570.37	1,120,910,010.17	23
54131	Intereses por Títulos y Valores	706,860,629.07	0.00	706,860,629.07	24
54211	Alquileres de Tierras y Terrenos	17,136,252.01	17,136,252.01	0.00	
54212	Otros Alquileres	92,502.26	92,502.26	0.00	
54411	Ingresos Varios de No Operación	59,021.75	0.00	59,021.75	25
54412	Venta de Bienes de No Operación	19,225,520.74	19,225,520.74	0.00	
55116	Donaciones Corrientes de las Empresas Públicas No Financieras	201,218.95	0.00	201,218.95	26
55121	Donaciones Corrientes del Sector Externo	160,984,287.45	160,984,287.45	0.00	
55131	Donaciones Corrientes del Sector Privado	1,100,445.00	1,100,444.85	0.15	27
55221	Donaciones de Capital de Organismos Internacionales	1,206,242,698.09	1,093,739,332.54	112,503,365.55	28
55222	Donaciones de Capital de Gobiernos Externos	30,000.00	0.00	30,000.00	29
55223	Donaciones de Capital de Organismos Externos para Alivios	2,156,921,449.65	2,156,921,449.65	0.00	
55224	Donaciones de Capital de Gobiernos Externos para Alivios	300,746,172.74	300,655,567.29	90,605.45	30
55231	Donaciones de Capital del Sector Privado	2,925,153.76	0.00	2,925,153.76	31
55311	Transferencias de la Administración Central	39,033,595.43	0.00	39,033,595.43	32
55312	Transferencias Corrientes de las Instituciones Descentralizadas	477,812,888.66	0.00	477,812,888.66	33
55316	Transferencias Corrientes de las Empresas Públicas No Financieras	60,000,000.00	60,000,000.00	0.00	
55331	Transferencias Corrientes del Sector Privado	118,276,615.53	0.00	118,276,615.53	34
55421	Transferencias de Capital de Organismos Internacionales	126,123,668.65	126,123,668.65	0.00	





Secretaría de Finanzas

**REPÚBLICA DE HONDURAS**  
**ADMINISTRACIÓN CENTRAL**  
**ESTADO COMPARATIVO DE LOS IMPORTES CONTABLES**  
**Y PRESUPUESTARIOS DE INGRESOS**  
**DEL 01 DE ENERO AL 31 DE DICIEMBRE 2021**



(Valores en Lempiras)


Cuenta Contable	Descripción	Importes Contables	Importes Presupuestarios	Diferencia	Nota
56112	Ganancias en Venta de Títulos y Valores	3,893,661,258.17	0.00	3,893,661,258.17	35
56114	Ganancias en Diferencias de Cambio	2,406,519,379.59	0.00	2,406,519,379.59	36
56122	Ingresos de Ejercicios Anteriores	75,000,000.00	75,000,000.00	0.00	
56123	Otros Ingresos	12,377,980.68	0.00	12,377,980.68	37
57111	Dividendos y Beneficios por Inversiones empresariales	1,000,000,000.00	1,000,000,000.00	0.00	
57131	Ingresos Por Proyectos Concesionados	376,601,673.61	0.00	376,601,673.61	38
<b>TOTAL GENERAL</b>		<b>246,392,493,393.05</b>	<b>183,990,961,594.75</b>	<b>62,401,531,798.30</b>	

Fuente: Módulo de Ejecución de Ingresos y Módulo de Contabilidad del Sistema de Administración Financiera Integrada SIAFI

**Nota:** El saldo total de la columna Importes Presupuestarios no es igual al saldo total de la columna Devengado del Estado Comparativo de los Importes Presupuestados y Devengados de Ingresos, en vista que existe ejecución presupuestaria en el Rubro de ingresos 23502 Fondos de Fideicomisos de Años Anteriores que no debe afectar la Contabilidad porque la disminución de los Fideicomisos se registrará cuando las Instituciones aprueben en el SIAFI los documentos F-01 de Cambio de Imputación.

Rubros de Ingreso que Impactan en Cuentas Resultado	136,636,112,736.51	126,407,636,151.23
Rubros de ingreso que Impactan en Cuentas de Capital	109,756,380,656.54	57,583,325,443.52
<b>Total de Ingresos Ejecutados</b>	<b>246,392,493,393.05</b>	<b>183,990,961,594.75</b>

TEGUCIGALPA M.D.C. 21 DE MARZO 2022

FIRMA: 

NOMBRE:

CONTADOR GENERAL DE LA REPÚBLICA



**REPÚBLICA DE HONDURAS**  
**ADMINISTRACIÓN CENTRAL**  
**ESTADO COMPARATIVO DE LOS IMPORTES CONTABLES**  
**Y PRESUPUESTARIOS DE GASTOS**  
**DEL 01 DE ENERO AL 31 DE DICIEMBRE 2021**



Secretaría de Finanzas

(Valores en Lempiras)

Cuenta Contable	Descripción	Importes Contables	Importes Presupuestarios	Diferencia	Nota
11231	Préstamos al Sector Privado de Corto Plazo	307,207,500.00	283,164,000.00	24,043,500.00	39
11411	Fondos en Fideicomiso	13,495,846,605.52	998,239,025.35	12,497,607,580.17	40
11412	Fideicomiso de Seguridad Poblacional	3,589,146,104.37	3,203,337,338.00	385,808,766.37	41
11414	Fideicomiso para Financiar Diferentes Programas y Proyectos	100,230,464.00	100,230,464.00	0.00	
11512	Materiales y Suministros	2,119,922,032.90	2,055,753,451.74	64,168,581.16	42
11513	Medicamentos	3,024,483,790.47	2,377,955,862.49	646,527,927.98	43
12112	Inversión en Acciones	150,000,000.00	0.00	150,000,000.00	44
12141	Préstamos al Sector Privado de Largo Plazo	830,313.52	0.00	830,313.52	45
12155	Préstamos a Empresas Públicas Financieras de Largo Plazo	953,599,482.36	478,442,836.00	475,156,646.36	46
12156	Préstamos a Empresas Públicas No Financieras de Largo Plazo	739,284,692.96	2,996,083.51	736,288,609.45	47
12311	Tierras y Terrenos	33,279,847.58	33,278,067.79	1,779.79	48
12321	Edificios No Viviendas	14,259,266.35	14,259,266.35	0.00	
12351	Instalaciones	951,315.10	946,605.85	4,709.25	49
12381	Viviendas Populares	23,733,289.12	23,733,289.12	0.00	
12411	Equipos de Oficina	111,025,891.77	72,172,222.98	38,853,668.79	50
12421	Equipos Médicos y Sanitarios	252,909,424.12	202,609,055.90	50,300,368.22	51
12431	Equipos Educativos y Recreativos	17,658,207.87	14,667,752.48	2,990,455.39	52
12441	Equipos de Transporte	436,838,369.05	355,910,107.20	80,928,261.85	53
12451	Equipos de Producción	83,025,427.95	65,907,498.86	17,117,929.09	54
12461	Equipos de Comunicaciones	70,001,392.08	55,770,438.13	14,230,953.95	55
12471	Equipos de Informática	1,072,542,265.82	901,996,735.48	170,545,530.34	56
12481	Equipo de Seguridad	108,383.54	24,323.84	84,059.70	57
12491	Equipo de Uso Militar no Bélico	156,486,575.04	101,742,034.44	54,744,540.60	58
12511	Activos Biológicos	80,000.00	80,000.00	0.00	
12611	Equipo de Hogar /Alojamiento	235,488,751.87	222,538,944.92	12,949,806.95	59
12621	Libros, Revistas y Otros Coleccionables	1,729,100.00	1,727,700.00	1,400.00	60
12651	Herramientas Mayores	4,865,394.92	4,251,621.08	613,773.84	61
12661	Equipo para Laboratorio No Médico	2,907,173.90	2,907,173.90	0.00	
12811	Construcciones y Mejoras en Bienes de Dominio Privado	2,268,523,873.50	2,098,873,718.14	169,650,155.36	62
12821	Construcciones y Mejoras de Bienes de Dominio Público	7,365,842,073.38	6,923,113,085.01	442,728,988.37	63
12911	Activos Intangibles	657,156,475.44	514,485,939.91	142,670,535.53	64
22211	Títulos y Valores de Deuda Pública Interna de Largo Plazo	24,658,997,237.82	9,212,291,513.34	15,446,705,724.48	65
22221	Préstamos Internos del Sector Privado de Largo Plazo	91,198,356.04	91,198,356.04	0.00	
22231	Préstamos Internos de la Administración Central de Largo Plazo	1,029,754,238.34	1,029,754,238.34	0.00	
22235	Préstamos Internos de Empresas Públicas Financieras de Largo Plazo	2,920,624,086.09	0.00	2,920,624,086.09	66
22242	Préstamos del Sector Externo de Largo Plazo	15,930,008,899.23	6,155,504,358.01	9,774,504,541.22	67
22611	Alivios Externos	2,645,121,387.64	2,058,542,170.84	586,579,216.80	68
61111	Sueldos y Salarios	50,226,543,749.13	49,832,128,814.53	394,414,934.60	69
61112	Contribuciones Patronales	7,037,394,766.68	6,992,930,975.37	44,463,791.31	70
61113	Prestaciones Sociales	1,240,148,439.56	1,207,165,103.83	32,983,335.73	71
61115	Gastos de Representación	318,201,022.27	318,201,022.27	0.00	
61211	Servicios Básicos	985,363,838.93	977,636,945.28	7,726,893.65	72
61221	Alquileres y Derechos	747,403,520.32	731,987,907.59	15,415,612.73	73
61231	Mantenimiento y Reparación de Bienes	871,774,723.10	866,089,059.93	5,685,663.17	74
61241	Mantenimiento y Reparación de Maquinaria y Equipo	267,309,954.56	258,730,958.30	8,578,996.26	75
61251	Servicios Técnicos y Profesionales	4,419,470,289.61	4,394,562,377.75	24,907,911.86	76
61261	Servicios Comerciales y Financieros	1,577,416,151.85	1,479,369,119.74	98,047,032.11	77
61271	Pasajes, Viáticos y otros Gastos de Viaje	359,116,635.29	339,279,274.95	19,837,360.34	78
61281	Impuestos	9,774,023.02	5,999,652.70	3,774,370.32	79
61282	Derechos y Tasas	53,149,430.35	45,080,465.75	8,068,964.60	80
61283	Multas y Recargos	76,800.58	76,800.58	0.00	
61285	Gastos Judiciales	906,762,241.35	835,743,326.51	71,018,914.84	81
61291	Otros Servicios no Personales	338,989,508.95	298,906,222.85	40,083,286.10	82
61311	Productos Alimenticios, Agropecuarios y Forestales	1,443,264,048.38	1,397,431,595.67	45,832,452.71	83
61312	Textiles y Vestuarios	5,532,779.46	0.00	5,532,779.46	84
61313	Productos de Papel, Cartón e Impresos	17,766,363.73	0.00	17,766,363.73	85



**REPÚBLICA DE HONDURAS**  
**ADMINISTRACIÓN CENTRAL**  
**ESTADO COMPARATIVO DE LOS IMPORTES CONTABLES**  
**Y PRESUPUESTARIOS DE GASTOS**  
**DEL 01 DE ENERO AL 31 DE DICIEMBRE 2021**



Secretaría de Finanzas

(Valores en Lempiras)

Cuenta Contable	Descripción	Importes Contables	Importes Presupuestarios	Diferencia	Nota
61314	Productos de Cuero y Caucho	9,201,213.89	0.00	9,201,213.89	86
61315	Productos Químicos	737,854,615.73	716,166,996.82	21,687,618.91	87
61316	Productos Farmaceuticos y Medicinales	5,075,840.73	0.00	5,075,840.73	88
61317	Productos Metálicos	9,080,017.43	0.00	9,080,017.43	89
61318	Productos Minerales no Metálicos	4,342,544.25	0.00	4,342,544.25	90
61321	Elementos de Limpieza y Aseo Personal	15,100,182.99	0.00	15,100,182.99	91
61322	Utiles de Escritorio, Oficina y enseñanza	11,792,063.49	0.00	11,792,063.49	92
61323	Utiles y Materiales Eléctricos	5,000,895.52	0.00	5,000,895.52	93
61324	Utensilios de Cocina y Comedor	808,918.97	0.00	808,918.97	94
61325	Instrumental, Materiales y Suministros Medicos	4,002,205.56	0.00	4,002,205.56	95
61326	Repuestos y Accesorios	26,328,200.69	0.00	26,328,200.69	96
61327	Energia Electrica para Reventa	329,973.98	329,973.98	0.00	
61328	Utiles Deportivos, Recreativos y de Rescate	660,654.26	0.00	660,654.26	97
61524	Gasto por Depreciación Equipos de Transporte	72,270.00	0.00	72,270.00	98
61671	Deterioro de Inversiones de Fideicomiso	62,758,473.04	0.00	62,758,473.04	99
61715	Perdidas en Diferencias de Cambio	2,620,813,775.08	0.00	2,620,813,775.08	100
61911	Baja de Activos Fijos	27,655,847.58	0.00	27,655,847.58	101
62121	Perdidas en Venta de Titulos y valores	90,797,543.46	0.00	90,797,543.46	102
62131	Descuentos en Venta de Bonos	43,688,724.00	0.00	43,688,724.00	103
62211	Intereses de Préstamos del Sector Privado de Corto Plazo	348,743,262.48	0.00	348,743,262.48	104
63111	Intereses por Titulos y Valores Internos de Largo Plazo	14,100,155,275.17	14,100,155,275.17	0.00	
63211	Intereses de Préstamos del Sector Privado de Largo Plazo	22,759,669.90	22,759,669.90	0.00	
63221	Intereses de Préstamos de la Administración Central de Largo Plazo	79,772,990.24	79,772,990.24	0.00	
63231	Comisiones y Gastos de Endeudamiento Público de Largo Plazo	816,513,404.90	816,513,404.90	0.00	
63251	Intereses de Deuda Pública Externa de Largo Plazo	5,619,339,940.37	5,619,339,940.37	0.00	
63252	Comisiones de Deuda Pública Externa de Largo Plazo	313,983,791.82	313,983,791.82	0.00	
63254	Intereses Por Alivios Externos de Largo Plazo	269,174,257.68	269,174,257.68	0.00	
63255	Comisiones Por Alivios Externos de Largo Plazo	108,736,694.15	108,736,694.15	0.00	
64116	Donaciones Corrientes a Empresas Publicas No Financieras	42,455,009.00	42,455,009.00	0.00	
64118	Donaciones Corrientes a Gobiernos Locales	212,774,007.1	0.00	21,277,400.71	105
64216	Donaciones de Capital a Empresas Publicas No Financieras	395,646.40	0.00	395,646.40	106
64311	Transferencias Corrientes a la Administración Central	1,496,917,289.81	0.00	1,496,917,289.81	107
64312	Transferencias Corrientes a Instituciones Descentralizadas	7,051,762,291.39	7,051,762,290.55	0.84	108
64315	Transferencias Corrientes a Empresas Publicas Financieras	50,000,000.00	50,000,000.00	0.00	
64316	Transferencias Corrientes a Empresas Publicas No Financieras	177,572,400.76	177,572,400.76	0.00	
64317	Transferencias Corrientes a Empresas de Seguridad Social	649,347,814.00	649,347,814.00	0.00	
64318	Transferencias Corrientes a Gobiernos Locales	911,050,888.69	908,050,888.69	3,000,000.00	109
64319	Transferencias Corrientes a Otras Instituciones del Gobierno Central	2,445,920,983.79	2,445,920,983.79	0.00	
64321	Transferencias a Organismos Internacionales	572,037,775.17	555,268,134.06	16,769,641.11	110
64331	Transferencias Corrientes para Prestaciones de la Seguridad Social	367,455,269.52	367,455,269.52	0.00	
64332	Transferencias Corrientes para Becas y Beneficios Especiales	186,165,147.37	186,165,147.37	0.00	
64333	Transferencias Corrientes para Prestaciones de Asistencia Social	9,656,613,651.28	9,229,632,887.96	426,980,763.32	111
64412	Transferencias de Capital a Instituciones Descentralizadas	208,606,566.29	208,606,566.30	-0.01	112
64415	Transferencias de Capital a Empresas Publicas Financieras	900,000,000.00	900,000,000.00	0.00	
64416	Transferencias de Capital a Empresas Publicas No Financieras	446,121,672.94	446,121,672.94	0.00	
64418	Transferencias de Capital a Gobiernos Locales	7,282,575,298.76	7,283,175,487.05	-600,188.29	113
64419	Transferencias de Capital a Otras Instituciones del Gobierno Central	146,000,000.00	146,000,000.00	0.00	
64431	Transferencias de Capital para Prestaciones de la Seguridad Social	2,955,165,629.69	2,955,165,629.69	0.00	
64433	Transferencias de Capital para Prestaciones de Asistencia Social	58,515,666.50	15,443,664.37	43,072,002.13	114
64434	Otras Transferencias de Capital	124,517,561.18	0.00	124,517,561.18	115
64511	Subsidios Corrientes al Sector Público	83,315,744.00	83,315,744.00	0.00	



**REPÚBLICA DE HONDURAS**  
**ADMINISTRACIÓN CENTRAL**  
**ESTADO COMPARATIVO DE LOS IMPORTES CONTABLES**  
**Y PRESUPUESTARIOS DE GASTOS**  
**DEL 01 DE ENERO AL 31 DE DICIEMBRE 2021**



Secretaría de Finanzas


(Valores en Lempiras)

Cuenta Contable	Descripción	Importes Contables	Importes Presupuestarios	Diferencia	Nota
64521	Subsidios Corrientes al Sector Privado	1,067,046,643.51	1,037,453,393.07	29,593,250.44	116
64611	Subsidios de Capital al Sector Público	70,069,194.65	70,069,194.65	0.00	
64621	Subsidios de Capital al Sector Privado	52,787,476.00	52,787,476.00	0.00	
65131	Gastos Corrientes de Otras Instituciones del Gobierno Central	5,726,086,254.00	5,726,086,254.00	0.00	
65132	Gastos Corrientes de la Presidencia de la Republica	3,021,582,766.00	3,021,582,766.00	0.00	
65141	Gastos de Capital de Otras Instituciones del Gobierno Central	1,597,526,790.00	1,597,526,790.00	0.00	
65143	Gastos de Capital para Atención de Contingencias Contractuales	529,299,798.73	529,299,798.73	0.00	
65171	Gastos para Atencion de Desastres Naturales o Emergencias	160,827,899.94	160,827,899.94	0.00	
<b>TOTAL GENERAL</b>		<b>228,804,685,754.22</b>	<b>177,583,751,060.11</b>	<b>51,220,934,694.11</b>	

Fuente: Módulo de Ejecución de Egresos y Módulo de Contabilidad del Sistema de Administración Financiera Integrada SIAFI

Objetos de Gastos que Impactan en Cuentas de Resultado	144,239,018,064.56	137,925,345,781.07
Objetos de Gastos que Impactan en Cuentas de Capital	<u>84,565,667,689.66</u>	<u>39,658,405,279.04</u>
<b>Total de Egresos Ejecutados</b>	<b>228,804,685,754.22</b>	<b>177,583,751,060.11</b>

TEGUCIGALPA M.D.C. 21 DE MARZO 2022

FIRMA: 

NOMBRE:

CONTADOR GENERAL DE LA REPÚBLICA

**NOTAS A LOS ESTADOS COMPARATIVOS DE LOS IMPORTES CONTABLES Y  
PRESUPUESTARIOS DE INGRESOS Y GASTOS  
AL 31 DE DICIEMBRE 2021**

Las notas que a continuación se detallan, corresponden a las diferencias que reflejan los estados comparativos de los importes contables y presupuestarios de ingresos y gastos.

**NOTA 1**

**11231 Préstamos al Sector Privado de Corto Plazo**

Asientos automáticos por contabilización de documento de modificación a la ejecución del gastos (F-07), registrado para revertir un documento de cambio de imputación erróneo.

**NOTA 2**

**11411 Fondos en Fideicomiso**

Asientos automáticos por contabilización de documento de ejecución del gasto registrados por cambio de imputación en cumplimiento al procedimiento para la ejecución de fideicomisos; y asientos manuales para registrar la ejecución financiera de los fideicomisos.

**NOTA 3**

**12112 Inversión en Acciones**

Asiento manual aprobado para contabilizar reclasificaciones de auxiliares contables.

**NOTA 4**

**12141 Préstamos al Sector Privado de Largo Plazo**

Asientos manuales aprobados para contabilizar reclasificaciones de auxiliares contables.

**NOTA 5**

**12155 Préstamos a Empresas Públicas Financieras de Largo Plazo**

Asientos automáticos por contabilización de documentos de modificaciones a la ejecución de gastos (F-07) y asientos manuales para registrar reclasificación de auxiliares contables y fluctuación cambiaria generada por la revaluación de los préstamos contratados en moneda extranjera.

**NOTA 6**

**12156 Préstamos a Empresas Públicas No Financieras de Largo Plazo**

Asientos automáticos por contabilización de documentos de modificaciones a la ejecución de gastos (F-07) de tipo reversión y documentos de ejecución de ingresos (F-02) por recuperación de préstamos; y asientos manuales para registrar reclasificación de auxiliares contables y

fluctuación cambiaria generada por la revaluación de los préstamos contratados en moneda extranjera.

**NOTA 7**

**12311 Tierras y Terrenos**

Asientos automáticos por contabilización de documentos de modificaciones a la ejecución de gastos (F-07) registrado automáticamente por diferencial cambiario y asientos manuales para contabilizar reclasificaciones de cuentas contables.

**NOTA 8**

**12331 Viviendas para el Personal**

Asientos manuales aprobados para contabilizar reclasificaciones de cuentas contables.

**NOTA 9**

**12481 Equipo de Seguridad**

Asientos manuales para contabilizar transferencias y descargos de bienes, con base en resoluciones emitidas por la Dirección Nacional de Bienes del Estado; así como reclasificaciones de cuentas contables.

**NOTA 10**

**12491 Equipo de Uso Militar no Bélico**

Asientos automáticos por contabilización de documentos de modificaciones a la ejecución de gastos (F-07) de reversión y corrección; y asientos manuales para contabilizar duplicidad de bienes y reversión de ajustes.

**NOTA 11**

**12621 Libros, Revistas y Otros Coleccionables**

Asientos manuales para contabilizar reversión de registros de gestiones anteriores, transferencias de bienes y ajustes de ejercicios anteriores.

**NOTA 12**

**12811 Construcciones y Mejoras en Bienes de Dominio Privado**

Asientos automáticos por contabilización de documentos de modificaciones a la ejecución de gastos (F-07) registrados por reversión y diferencial cambiario, así como asientos manuales para contabilizar capitalización de bienes y reclasificaciones de cuentas y auxiliares contables.

#### **NOTA 13**

##### **12911 Activos Intangibles**

Asientos automáticos por contabilización de documentos de modificaciones a la ejecución de gastos (F-07) registrados por reversión y diferencial cambiario; y asientos manuales para contabilizar descargos definitivos y reclasificaciones de cuentas y auxiliares contables.

#### **NOTA 14**

##### **22211 Títulos y Valores de Deuda Pública Interna de Largo Plazo**

Asientos manuales aprobados para contabilizar descuentos recibidos en la colocación de bonos mediante subasta pública, descuentos concedidos por refinanciamiento de bonos y permutas por inversión de bonos cancelados.

#### **NOTA 15**

##### **22231 Préstamos Internos de la Administración Central de Largo Plazo**

Asientos manuales aprobados para contabilizar reclasificación de auxiliares contables y fluctuación cambiaria generada por la revaluación de los Préstamos contratados en moneda extranjera.

#### **NOTA 16**

##### **22235 Préstamos Internos de la Empresas Públicas Financieras de Largo Plazo**

Asientos manuales aprobados para contabilizar reclasificaciones de auxiliares contables.

#### **NOTA 17**

##### **22242 Préstamos del Sector Externo de Largo Plazo**

Asientos automáticos por contabilización de documentos de modificaciones a la ejecución de gastos (F-07) y de ejecución de ingresos (F-02); y asientos manuales aprobados para contabilizar fluctuación cambiaria generada por la revaluación de los préstamos contratados en moneda extranjera.

#### **NOTA 18**

##### **31411 Resultados Acumulados de Ejercicios Anteriores**

Asientos automáticos por contabilización de documentos de ejecución del gasto (F-01) de tipo Operación Contable y documentos de modificaciones a la ejecución de gastos (F-07). Asimismo, asientos manuales para contabilizar operaciones de ejercicios anteriores.

#### **NOTA 19**

##### **51111 Impuestos sobre la Renta de Personas Naturales**

Asiento manual aprobado para contabilizar fluctuación cambiaria de pago registrado en moneda extranjera.

**NOTA 20**

**51192 Ingresos por Percibir**

Asientos Manuales para registrar saldos acumulados de cuentas por cobrar, planes de pago vigentes y los reparos tributarios al 31 de diciembre 2021.

**NOTA 21**

**52111 Tasas**

Asientos Manuales aprobados para contabilizar ejecución financiera del Fideicomiso Sistema Tecnológico y Logístico.

**NOTA 22**

**52121 Derechos**

Asientos Manuales aprobados para contabilizar ejecución financiera del fideicomiso Marina Mercante.

**NOTA 23**

**54111 Intereses por Préstamos**

Asientos manuales aprobados para registrar: intereses por cobrar a la Empresa Nacional de Energía Eléctrica por servicio de la deuda en concepto de intereses del Bono Soberano 2017, pagados por el Gobierno de Honduras a través de la Institución 220 Deuda Pública y ejecución financiera de los fideicomisos.

**NOTA 24**

**54131 Intereses por Títulos y Valores**

Asientos manuales aprobados para registrar: intereses devengados generados en la colocación de bonos mediante subasta pública y ejecución financiera de los fideicomisos.

**NOTA 25**

**54411 Ingresos Varios de No Operación**

Asientos manuales aprobados por el Servicio de Administración de Rentas, para contabilizar equipo de informática y equipo de Hogar/Alojamiento por reposición de propiedad estatal perdida.

**NOTA 26**

**55116 Donaciones Corrientes de las Empresas Públicas No Financieras**

Asientos manuales aprobado para contabilizar la compra de equipo de informática con fondos recibidos en concepto de donación de parte de la Empresa Nacional Portuaria según constancia de donación emitida por el Servicio de Administración de Rentas (SAR).



**NOTA 27**

**55131 Donaciones Corrientes del Sector Privado**

Asiento manual aprobado por la Secretaría de Energía, para contabilizar ajuste contable por diferencia entre el módulo Contable y el Subsistema de Bienes Nacionales del SIAFI.

**NOTA 28**

**55221 Donaciones de Capital de Organismos Internacionales**

Asientos manuales aprobados para contabilizar equipo de informática, de comunicaciones y de transporte recibidos en concepto de donación.

**NOTA 29**

**55222 Donaciones de Capital de Gobiernos Externos**

Asiento manual aprobado para contabilizar donación del Gobierno de Taiwán recibida por la Dirección Nacional del Programa Ciudad Mujer.

**NOTA 30**

**55224 Donaciones de Capital de Gobiernos Externos para Alivios**

Asiento manual aprobado para contabilizar donación donaciones de capital de alivio de deuda-Club de París.

**NOTA 31**

**55231 Donaciones de Capital del Sector Privado**

Asientos manuales aprobados para contabilizar equipo de informática, comunicaciones, oficina y transporte donados por el Proyecto Competitividad Rural y por la Federación de Avicultores de Honduras.

**NOTA 32**

**55311 Transferencias de las Instituciones Descentralizadas**

Asientos Manuales para contabilizar ejecución financiera del fideicomiso contrato de Administración de Garantía Soberana y Fiduciaria Otorgada por el Gobierno de Honduras.

**NOTA 33**

**55312 Transferencias de la Administración Central**

Asiento manual aprobados para registrar ingresos por depósitos de Alivio MDRI efectuado por el Banco Hondureño para la Producción y la Vivienda; y para contabilizar ejecución financiera de fideicomisos.

**NOTA 34**

**55331 Transferencias de la Administración Central**

Asientos manuales para contabilizar ejecución financiera del fideicomiso temporal para la administración del Fondo de Protección y Seguridad Poblacional y asientos manuales para contabilizar equipos recibidos del fideicomiso Fondo de Inversiones en Telecomunicaciones y las Tecnologías de la Información y las Comunicaciones.

**NOTA 35**

**56112 Ganancias en Venta de Títulos y Valores**

Asientos manuales para contabilizar primas recibidas en la colocación de Títulos y Valores mediante subasta Pública y ganancias derivadas de la permuta de Bonos.

**NOTA 36**

**56114 Ganancias en Diferencias de Cambio**

Asientos manuales para contabilizar la fluctuación cambiaria generada por la revaluación de cuentas bancarias, colocaciones de bonos y préstamos contratados en moneda extranjera.

**NOTA 37**

**56123 Otros Ingresos**

Asientos automáticos para contabilizar documentos de ejecución de ingresos (F-02) de tipo Operación Contable y asientos manuales aprobados para contabilizar ejecución financiera de fideicomisos.

**NOTA 38**

**57131 Ingresos Por Proyectos Concesionados**

Asientos manuales para registrar el reconocimiento de los Ingresos diferidos de la gestión 2020, de los contratos de Concesión: Diseño, Construcción, Administración, Financiamiento, Mantenimiento y Transferencia de las Obras de Infraestructura y Mejoramiento de la Red Vial de San Pedro Sula (Siglo XXI), Construcción y Mantenimiento de la Carretera Tramo Goascorán Villa de San Antonio y Tegucigalpa San Pedro Sula Cortés (Corredor Logístico) y Contrato de Concesión para el Diseño, Construcción, Financiamiento, Operación y Manteamiento del Aeropuerto Internacional de Palmerola.

**NOTA 39**

**11231 Préstamos al Sector Privado de Corto Plazo**

Documento de modificaciones a la ejecución del gasto (F-07) de reversión, registrado para corregir el resumen del documento origen.

**NOTA 40**

**11411 Fondos en Fideicomiso**

Asientos automáticos para contabilización de documentos de ejecución del gasto (F-01) de operación contable y documentos de modificaciones a la ejecución de gastos (F-07) de tipo reversión. Asimismo, asientos manuales para contabilizar ejecución financiera de fideicomisos.

**NOTA 41**

**11412 Fideicomiso de Seguridad Poblacional**

Asientos automáticos para contabilización de documentos de modificaciones a la ejecución de gastos (F-07) y asientos manuales para contabilizar la ejecución financiera de Fideicomisos.

**NOTA 42**

**11512 Materiales y Suministros**

Asientos automáticos para contabilización de documentos de modificaciones a la ejecución de gastos (F-07) y asientos manuales para contabilizar compras de materiales, con base en el procedimiento aprobado.

**NOTA 43**

**11513 Medicamentos**

Asientos automáticos para contabilización de documentos de modificaciones a la ejecución de gastos (F-07) y asientos manuales para contabilizar compras de materiales, con base en el procedimiento aprobado.

**NOTA 44**

**12112 Inversión en Acciones**

Asiento manual aprobado para contabilizar reclasificaciones de auxiliares contables.

**NOTA 45**

**12141 Préstamos al Sector Privado de Largo Plazo**

Asientos manuales aprobados para contabilizar reclasificaciones de auxiliares contables y reversiones por afectaciones incorrectas de la cuenta contable.

**NOTA 46**

**12155 Préstamos a Empresas Públicas Financieras de Largo Plazo**

Asientos automáticos para contabilizar documento de modificaciones a la ejecución de gastos (F-07) de tipo reversión y asientos automáticos para contabilizar reclasificación de auxiliares, reversiones y diferencial cambiario de préstamos contratados en moneda extranjera.

**NOTA 47**

**12156 Préstamos a Empresas Públicas No Financieras de Largo Plazo**

Asientos automáticos para contabilizar documento de modificaciones a la ejecución de gastos (F-07) de tipo reversión y asientos automáticos para contabilizar reclasificación de auxiliares, reversiones y diferencial cambiario de préstamos contratados en moneda extranjera.

**NOTA 48**

**12311 Tierras y Terrenos**

Asientos automáticos para contabilizar documentos de modificaciones a la ejecución de gastos (F-07) por diferencial cambiario.

**NOTA 49**

**12351 Instalaciones**

Asiento manual aprobado para contabilizar reclasificación de cuentas contables por afectación incorrecta de objetos del gasto.

**NOTA 50**

**12411 Equipos de Oficina**

Asientos automáticos para contabilizar documentos de modificaciones a la ejecución de gastos (F-07) de reversión y diferencial cambiario; y asientos manuales aprobados para contabilizar: descargos definitivos, transferencias de bienes, reclasificaciones de cuentas y auxiliares contables y bienes no registrados en gestiones anteriores.

**NOTA 51**

**12421 Equipos Médicos y Sanitarios**

Asientos automáticos para contabilizar documentos de modificaciones a la ejecución de gastos (F-07) de reversión y diferencial cambiario; y asientos manuales aprobados para contabilizar: descargos definitivos, transferencias de bienes, reclasificaciones de cuentas y auxiliares contables y bienes no registrados en gestiones anteriores.

**NOTA 52**

**12431 Equipos Educativos y Recreativos**

Asientos manuales aprobados para contabilizar: descargos definitivos, transferencias de bienes, reclasificaciones de cuentas y auxiliares contables y bienes no registrados en gestiones anteriores.

**NOTA 53**

**12441 Equipos de Transporte**

Asientos automáticos para contabilizar documentos de modificaciones a la ejecución de gastos (F-07) de reversión y diferencial cambiario; y asientos manuales aprobados para contabilizar: descargos definitivos, transferencias de bienes, reclasificaciones de cuentas y auxiliares contables y bienes no registrados en gestiones anteriores.

**NOTA 54**

**12451 Equipos de Producción**

Asientos automáticos para contabilizar documentos de modificaciones a la ejecución de gastos (F-07) de reversión y diferencial cambiario; y asientos manuales aprobados para contabilizar: descargos definitivos, transferencias de bienes, reclasificaciones de cuentas y auxiliares contables y bienes no registrados en gestiones anteriores.

**NOTA 55**

**12461 Equipos de Comunicaciones**

Asientos automáticos para contabilizar documentos de modificaciones a la ejecución de gastos (F-07) de reversión y diferencial cambiario; y asientos manuales aprobados para contabilizar: descargos definitivos, transferencias de bienes, reclasificaciones de cuentas y auxiliares contables y bienes no registrados en gestiones anteriores. asimismo, compra de bienes con fondos del fideicomiso Sistema Tecnológico y Logística.

**NOTA 56**

**12471 Equipos de Informática**

Asientos automáticos para contabilizar documentos de modificaciones a la ejecución de gastos (F-07) de reversión y diferencial cambiario; y asientos manuales aprobados para contabilizar: descargos definitivos, transferencias de bienes, reclasificaciones de cuentas y auxiliares contables y bienes no registrados en gestiones anteriores. asimismo, compra de bienes con fondos del Fideicomiso Sistema Tecnológico y Logística.

**NOTA 57**

**12481 Equipos de Seguridad**

Asientos manuales aprobados para contabilizar: descargos definitivos, transferencias de bienes y reclasificaciones de cuentas y auxiliares contables.

**NOTA 58**

**12491 Equipo de Uso Militar no Bélico**

Asientos automáticos para contabilizar documentos de modificaciones a la ejecución de gastos (F-07) de reversión y asientos manuales aprobados para contabilizar ajustes contables de ejercicios anteriores.

**NOTA 59**

**12611 Equipo de Hogar/ Alojamiento**

Asientos automáticos para contabilizar documentos de modificaciones a la ejecución de gastos (F-07) de reversión y diferencial cambiario; y asientos manuales aprobados para contabilizar: descargos definitivos, transferencias de bienes, reclasificaciones de cuentas y auxiliares contables y bienes no registrados en gestiones anteriores.

**NOTA 60**

**12621 Libros, Revistas y Otros Coleccionables**

Asientos manuales aprobados para contabilizar transferencia de bienes y reversiones.

**NOTA 61**

**12651 Herramientas Mayores**

Asientos manuales aprobados para contabilizar: descargos definitivos, transferencias de bienes, reclasificaciones de cuentas y auxiliares contables y bienes no registrados en gestiones anteriores.

**NOTA 62**

**12811 Construcciones y Mejoras en Bienes de Dominio Privado**

Ejecución de los objetos de gasto que está relacionado a gasto corriente, y se contabilizan en la cuenta contable de gasto correspondiente y asiento manual para corregir operaciones de ejercicios anteriores.

**NOTA 63**

**12821 Construcciones y Mejoras de Bienes de Dominio Público**

Ejecución de los objetos de gasto que está relacionado a gasto corriente, y se contabilizan en la cuenta contable de gasto correspondiente y asiento manual para corregir operaciones de ejercicios anteriores.

**NOTA 64**

**12911 Activos Intangibles**

Asientos automáticos para contabilizar documentos de modificaciones a la ejecución de gastos (F-07) y asiento manual para registrar certificado de firma electrónica con fondos del fideicomiso Sistema Tecnológico y Logístico.

**NOTA 65**

**22211 Títulos y Valores de Deuda Pública Interna de Largo Plazo**

Asientos manuales para la contabilización primas e intereses devengados recibidos en la colocación de títulos y valores mediante subasta pública.

**NOTA 66**

**22235 Préstamos Internos de Empresas Públicas Financieras de Largo Plazo**

Asiento manual aprobado para contabilizar reclasificación de auxiliares contables y fluctuación cambiaria por la revaluación de préstamos contratados en moneda extranjera.

**NOTA 67**

**22242 Préstamos del Sector Externo de Largo Plazo**

Asientos automáticos para contabilizar documentos de modificaciones a la ejecución de gastos (F-07) de reversión y diferencial cambiario y asientos manuales aprobados para contabilizar fluctuación cambiaria generada por la revaluación de los Préstamos contratados en moneda extranjera.

**NOTA 68**

**22611 Alivios Externos**

Asientos manuales aprobados para contabilizar fluctuación cambiaria generada por la revaluación de los préstamos contratados en moneda extranjera.

**NOTA 69**

**61111 Sueldos y Salarios**

Asientos manuales aprobados para contabilizar: ejecución financiera de los fideicomisos Sistema tecnológico y Logístico y Administración e Inversión para el Programa Nacional para la Reactivación del Sector Agroalimentario de Honduras; y asientos manuales para contabilizar reintegros de sueldos pagados en gestiones anteriores.

**NOTA 70**

**61112 Contribuciones Patronales**

Asientos manuales para contabilizar: ejecución financiera del Fideicomiso Sistema Tecnológico y Logístico, reintegros de sueldos pagados en gestiones anteriores y gastos ejecutados por el proyecto EUROSAN-Occidente.

**NOTA 71**

**61113 Prestaciones Sociales**

Asientos manuales aprobados para contabilizar la ejecución financiera de los Fideicomisos: Sistema Tecnológico y Logístico y Administración e Inversión del Instituto Hondureño del Transporte Terrestre.

**NOTA 72**

**61211 Servicios Básicos**

Asientos manuales aprobados para contabilizar la ejecución financiera de los Fideicomisos: Sistema Tecnológico y Logístico y Administración e Inversión del Instituto Hondureño del Transporte Terrestre; y asientos manuales para contabilizar gastos ejecutados por el proyecto EUROSAN-Occidente.

**NOTA 73**

**61221 Alquileres y Derechos**

Asientos manuales aprobados para contabilizar: ejecución financiera del fideicomiso Sistema Tecnológico y Logístico y gastos ejecutados por el proyecto EUROSAN-Occidente.

**NOTA 74**

**61231 Mantenimiento y Reparación de Bienes**

Asientos manuales aprobados para contabilizar: ejecución financiera del fideicomiso Sistema Tecnológico y Logístico y gastos ejecutados por el proyecto EUROSAN-Occidente.

**NOTA 75**

**61241 Mantenimiento y Reparación de Maquinaria y Equipo**

Asientos manuales aprobados para contabilizar la ejecución financiera de los Fideicomisos: Sistema Tecnológico y Logístico y Administración e Inversión del Instituto Hondureño del Transporte Terrestre; y asientos manuales para contabilizar gastos ejecutados por el proyecto EUROSAN-Occidente.



**NOTA 76**

**61251 Servicios Técnicos y Profesionales**

Asientos manuales aprobados para contabilizar la ejecución financiera de los fideicomisos: Sistema Tecnológico y Logístico y Administración e Inversión del Instituto Hondureño del Transporte Terrestre; y asientos manuales para contabilizar gastos ejecutados por el proyecto EUROSAN-Occidente.

**NOTA 77**

**61261 Servicios Comerciales y Financieros**

Asientos manuales aprobados para contabilizar la ejecución financiera de fideicomisos y débitos de ajuste por comisiones bancarias pagadas al BCH.

**NOTA 78**

**61271 Pasajes, Viáticos y otros Gastos de Viaje**

Asientos manuales aprobados para contabilizar la ejecución financiera de los Fideicomisos: Sistema Tecnológico y Logístico y Administración e Inversión del Instituto Hondureño del Transporte Terrestre; y asientos manuales para contabilizar gastos ejecutados por el proyecto EUROSAN-Occidente.

**NOTA 79**

**61281 Impuestos**

Asientos manuales para contabilizar ejecución financiera de los Fideicomisos: Administración e Inversión para el Programa Nacional para la Reactivación del Sector Agroalimentario de Honduras; y Marina Mercante.

**NOTA 80**

**61282 Derechos y Tasas**

Asientos manuales aprobados para contabilizar la ejecución financiera del fideicomiso Sistema Tecnológico y Logístico.

**NOTA 81**

**61285 Gastos Judiciales**

Asientos manuales aprobados para contabilizar la ejecución financiera del fideicomiso Sistema Tecnológico y Logístico.

**NOTA 82**

**61291 Otros Servicios no Personales**

Asientos manuales para contabilizar ejecución financiera de los fideicomisos: Sistema Tecnológico y Logístico, Marina Mercante y al fideicomiso Temporal para la Administración del

Fondo de Protección y Seguridad Poblacional; y asientos manuales para contabilizar gastos ejecutados por el proyecto EUROSAN-Occidente

**NOTA 83**

**61311 Productos Alimenticios, Agropecuarios y Forestales**

Asiento manual para registrar la compra y el consumo de materiales, de acuerdo con el procedimiento aprobado; y asientos manuales aprobados para contabilizar la ejecución financiera del fideicomiso Sistema Tecnológico y Logístico.

**NOTA 84**

**61312 Textiles y Vestuarios**

Asiento manual para registrar la compra y el consumo de materiales, de acuerdo con el procedimiento aprobado; y asientos manuales aprobados para contabilizar la ejecución financiera del fideicomiso Sistema Tecnológico y Logístico.

**NOTA 85**

**61313 Productos de Papel, Cartón e Impresos**

Asiento manual para registrar la compra y el consumo de materiales, de acuerdo con el procedimiento aprobado; y asientos manuales aprobados para contabilizar la ejecución financiera de los Fideicomisos: Sistema Tecnológico y Logístico y Administración e Inversión del Instituto Hondureño del Transporte Terrestre.

**NOTA 86**

**61314 Productos de Cuero y Caucho**

Asiento manual para registrar la compra y el consumo de materiales, de acuerdo con el procedimiento aprobado; y asientos manuales aprobados para contabilizar la ejecución financiera del fideicomiso Sistema Tecnológico y Logístico.

**NOTA 87**

**61315 Productos Químicos**

Asiento manual para registrar la compra y el consumo de materiales, de acuerdo con el procedimiento aprobado; y asientos manuales aprobados para contabilizar la ejecución financiera de los Fideicomisos: Sistema Tecnológico y Logístico y Administración e Inversión del Instituto Hondureño del Transporte Terrestre.

**NOTA 88**

**61316 Productos Farmacéuticos y Medicinales**

Asiento manual para registrar la compra y el consumo de materiales, de acuerdo con el procedimiento aprobado; y asientos manuales aprobados para contabilizar la ejecución financiera del fideicomiso Administración e Inversión del Instituto Hondureño del Transporte Terrestre.

**NOTA 89**

**61317 Productos Metálicos**

Asiento manual para registrar la compra y el consumo de materiales, de acuerdo con el procedimiento aprobado; y asientos manuales aprobados para contabilizar la ejecución financiera del Fideicomisos Administración e Inversión del Instituto Hondureño del Transporte Terrestre.

**NOTA 90**

**61318 Productos Minerales no Metálicos**

Asiento manual para registrar la compra y el consumo de materiales, de acuerdo con el procedimiento aprobado; y asientos manuales aprobados para contabilizar la ejecución financiera del Fideicomiso Sistema Tecnológico y Logístico.

**NOTA 91**

**61321 Elementos de Limpieza y Aseo Personal**

Asiento manual para registrar la compra y el consumo de materiales, de acuerdo con el procedimiento aprobado; y asientos manuales aprobados para contabilizar la ejecución financiera del fideicomiso Administración e Inversión del Instituto Hondureño del Transporte Terrestre.

**NOTA 92**

**61322 Útiles de Escritorio, Oficina y Enseñanza**

Asiento manual para registrar la compra y el consumo de materiales, de acuerdo con el procedimiento aprobado; y asientos manuales aprobados para contabilizar la ejecución financiera del fideicomiso Administración e Inversión del Instituto Hondureño del Transporte Terrestre.

**NOTA 93**

**61323 Útiles y Materiales Eléctricos**

Asiento manual para registrar la compra y el consumo de materiales, de acuerdo con el procedimiento aprobado; y asientos manuales aprobados para contabilizar la ejecución financiera del Fideicomiso Sistema Tecnológico y Logístico.

**NOTA 94**

**61324 Utensilios de Cocina y Comedor**

Asiento manual para registrar la compra y el consumo de materiales, de acuerdo con el procedimiento aprobado; y asientos manuales aprobados para contabilizar la ejecución financiera del fideicomiso Sistema Tecnológico y Logístico.

**NOTA 95**

**61325 Instrumental, Materiales y Suministros Médicos**

Asiento manual para registrar la compra y el consumo de materiales, de acuerdo con el procedimiento aprobado; y asientos manuales aprobados para contabilizar la ejecución financiera del fideicomiso Administración e Inversión del Instituto Hondureño del Transporte Terrestre.

**NOTA 96**

**61326 Repuestos y Accesorios**

Asiento manual para registrar la compra y el consumo de materiales, de acuerdo con el procedimiento aprobado; y asientos manuales aprobados para contabilizar la ejecución financiera del fideicomiso Administración e Inversión del Instituto Hondureño del Transporte Terrestre.

**NOTA 97**

**61328 Útiles Deportivos, Recreativos y de Rescate**

Asiento manual para registrar la compra y el consumo de materiales, de acuerdo con el procedimiento aprobado.

**NOTA 98**

**61524 Gasto por Depreciación Equipos de Transporte**

Asientos manuales para contabilizar la ejecución financiera del fideicomiso de Administración e Inversión para el Programa Nacional para la Reactivación del Sector Agroalimentario de Honduras.

**NOTA 99**

**61671 Deterioro de Inversiones de Fideicomiso**

Asientos manuales aprobados para contabilizar la ejecución financiera de los Fideicomisos: Marina Mercante, Administración e Inversión para el Programa Nacional para la Reactivación del Sector Agroalimentario de Honduras, Programa de Vivienda Ciudadano y Crédito Solidario, entre otros.

**NOTA 100**

**61715 Perdidas en Diferencias de Cambio**

Asientos manuales para contabilizar la fluctuación cambiaria generada por la revaluación de cuentas bancarias, colocaciones de bonos y préstamos contratados en moneda extranjera.

**NOTA 101**

**61911 Baja de Activos Fijos**

Asientos manuales para contabilizar pérdidas por descargos definitivos de bienes, realizados por las Instituciones de la Administración Central.

**NOTA 102**

**62121 Pérdidas en Venta de Títulos y Valores**

Asientos manuales para contabilizar descuentos concedidos en la colocación directa de bonos.

**NOTA 103**

**62131 Descuentos en Venta de Títulos y Valores**

Asientos manuales para contabilizar descuentos concedidos en refinanciamiento de Bonos-Letras Gobierno de Honduras.

**NOTA 104**

**62211 Intereses de Préstamos del Sector Privado de Corto Plazo**

Asiento manual para contabilizar la ejecución financiera del Fideicomiso Temporal para la Administración del Fondo de Protección y Seguridad Poblacional.

**NOTA 105**

**64118 Donaciones Corrientes a Gobiernos Locales**

Asiento manual para contabilizar gastos ejecutados por el proyecto EUROSAN-Occidente.

**NOTA 106**

**64216 Donaciones de Capital a Empresas Públicas No Financieras**

Asiento manual para contabilizar descargo definitivo de bienes de la Dirección de Asuntos Disciplinarios Policiales con cargo al inventario de bienes de la Suplidora Nacional de Productos Básicos.

**NOTA 107**

**64311 Transferencias Corrientes a la Administración Central**

Asiento manual para contabilizar la ejecución financiera del Fideicomiso Temporal para la Administración del Fondo de Protección y Seguridad Poblacional.

**NOTA 108**

**64312 Transferencias Corrientes a Instituciones Descentralizadas**

Asiento manual para contabilizar complemento de regularización de transferencia bancaria otorgada al SANAA.

**NOTA 109**

**64318 Transferencias Corrientes a Gobiernos Locales**

Asiento manual para contabilizar la ejecución financiera del Fideicomiso Temporal para la Administración del Fondo de Protección y Seguridad Poblacional.

**NOTA 110**

**64321 Transferencias Ca Organismos Internacionales**

Asiento manual para contabilizar gastos ejecutados por el proyecto EUROSAN-Occidente.

**NOTA 111**

**64333 Transferencias Corrientes para Prestaciones de Asistencia Social**

Asiento manual para contabilizar la ejecución financiera de los Fideicomisos: Sistema Tecnológico y Logístico, Temporal para la Administración del Fondo de Protección y Seguridad Poblacional.

**NOTA 112**

**64412 Transferencias de Capital a Instituciones Descentralizadas**

Asiento manual para contabilizar ajuste por fluctuación cambiaria generada por transferencia bancaria en moneda extranjera.

**NOTA 113**

**64418 Transferencias de Capital a Gobiernos Locales**

Asientos manuales para contabilizar transferencias y descargos definitivos de bienes, con base en resoluciones emitidas por la Dirección Nacional de Bienes del Estado.

**NOTA 114**

**64433 Transferencias de Capital para Prestaciones de Asistencia Social**

Asiento manual para contabilizar gastos ejecutados por el proyecto EUROSAN-Occidente.

**NOTA 115**

**64434 Otras Transferencias de Capital**

Asientos manuales aprobados para registrar la ejecución financiera del Fideicomiso Temporal para la Administración del Fondo de Protección y Seguridad Poblacional.



**NOTA 116**

**64521 Subsidios Corrientes al Sector Privado**

Asientos manuales aprobados para registrar la ejecución financiera del fideicomiso Comisión Nacional de Vivienda y Asentamientos Humanos.

**TEGUCIGALPA M.D.C. 21 DE MARZO 2022**

**FIRMA:**

**NOMBRE:**

**CONTADOR GENERAL DE LA REPÚBLICA**

# **CAPÍTULO IV**

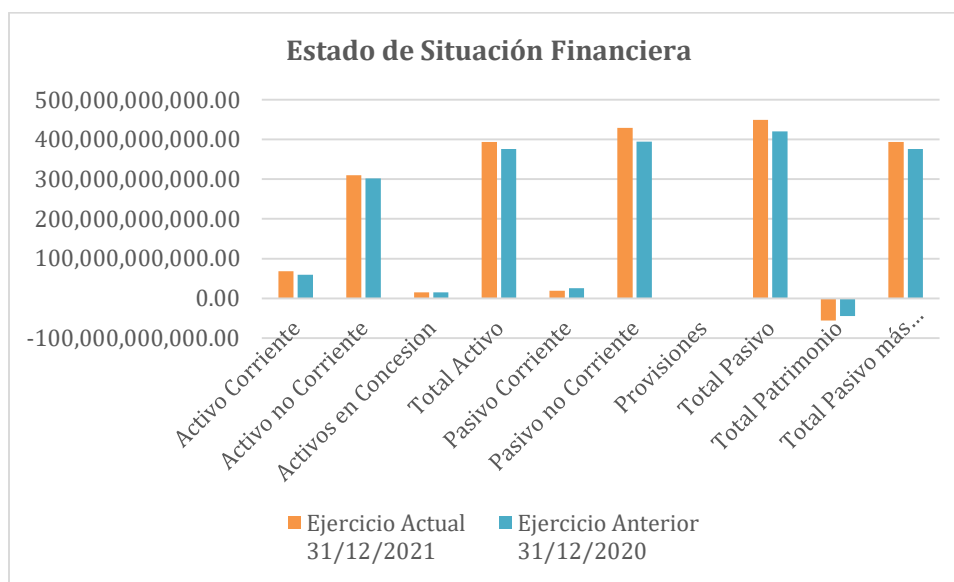
## **ANÁLISIS A LOS ESTADOS FINANCIEROS**



**ANÁLISIS A LOS ESTADOS FINANCIEROS DE LA ADMINISTRACIÓN CENTRAL**  
**AL 31 DE DICIEMBRE 2021-2020**

**República de Honduras**  
**Administración Central**  
**Estado de Situación Financiera**  
**Al 31 de Diciembre de 2021- 2020**

Cuenta Contable	Ejercicio Actual 31/12/2021	Ejercicio Anterior 31/12/2020	Variación
Activo Corriente	68,324,015,370.21	59,043,732,395.13	9,280,282,975.08
Activo no Corriente	309,912,192,095.54	301,746,503,529.45	8,165,688,566.09
Activos en Concesión	15,234,078,536.45	14,805,567,426.71	428,511,109.74
<b>Total Activo</b>	<b>393,470,286,002.20</b>	<b>375,595,803,351.29</b>	<b>17,874,482,650.91</b>
Pasivo Corriente	19,218,236,251.55	25,178,139,361.45	-5,959,903,109.90
Pasivo no Corriente	429,458,512,949.73	394,693,848,422.24	34,764,664,527.49
Provisiones	363,588,092.30	301,946,675.96	61,641,416.34
<b>Total Pasivo</b>	<b>449,040,337,293.58</b>	<b>420,173,934,459.65</b>	<b>28,866,402,833.93</b>
<b>Total Patrimonio</b>	<b>-55,570,051,291.38</b>	<b>-44,578,131,108.36</b>	<b>-10,991,920,183.02</b>
<b>Total Pasivo más Patrimonio</b>	<b>393,470,286,002.20</b>	<b>375,595,803,351.29</b>	<b>17,874,482,650.91</b>

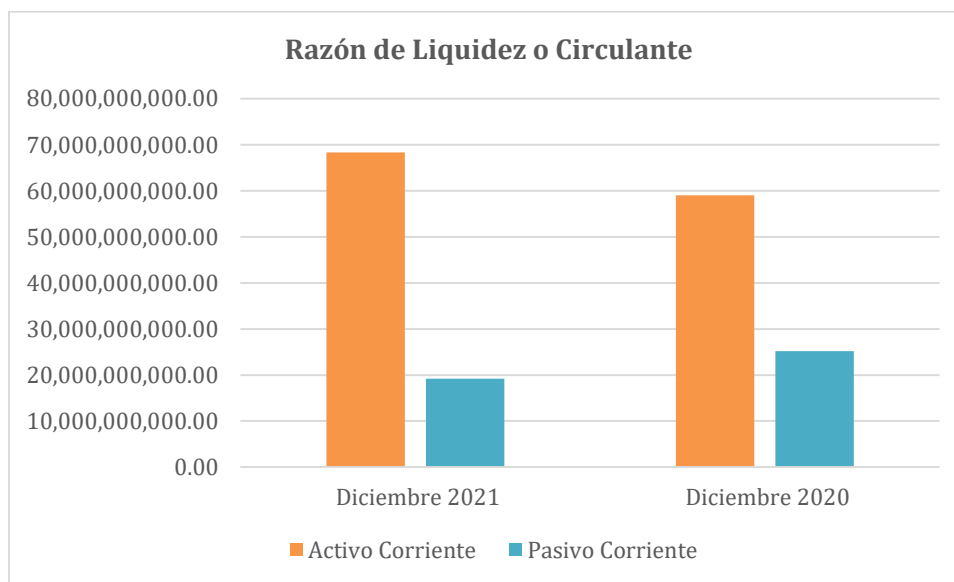


### Razón de Liquidez o Circulante

Esta razón financiera mide la habilidad de la Administración Central para satisfacer sus obligaciones a corto plazo, y es una de las más utilizadas.

La razón circulante se calcula dividiendo los activos circulantes entre los pasivos circulantes. Los activos circulantes normalmente incluyen efectivo, valores negociables, cuentas por cobrar e inventarios, los pasivos circulantes se forman de cuentas por pagar, pagarés a corto plazo, vencimientos circulantes de deudas a corto plazo y otros gastos acumulados. La razón circulante indica el grado en el cual los derechos de los acreedores a corto plazo se encuentran cubiertos por los activos que se espera que se conviertan en efectivo en un periodo más o menos igual al del vencimiento de las obligaciones.

Descripción	Diciembre 2021	Diciembre 2020
Activo Corriente	68,324,015,370.21	59,043,732,395.13
Pasivo Corriente	19,218,236,251.55	25,178,139,361.45
<b>Veces</b>	<b>3.56</b>	<b>2.35</b>



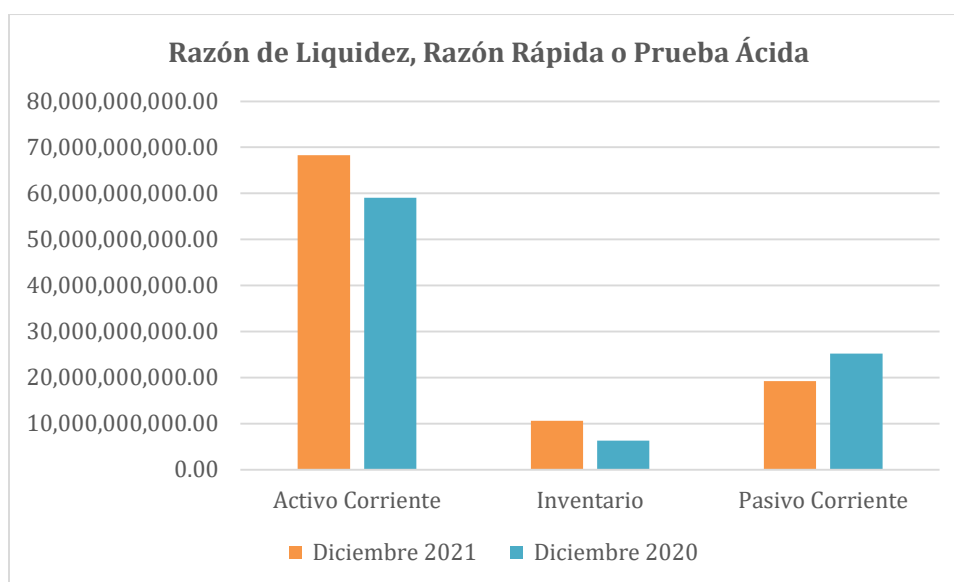
Al 31 de diciembre 2021, la cobertura de los Activos Corrientes sobre los Pasivos Corrientes es de 3.56 veces, con relación al 31 de diciembre 2020 que fue de 2.35 veces, existe un aumento de 1.21 de veces.

### Razón de Liquidez, Razón Rápida o Prueba Ácida

Esta razón mide la habilidad de la Administración Central para liquidar sus obligaciones a corto plazo.

A diferencia de la razón anterior, ésta excluye los inventarios por ser considerada la parte menos líquida, para de igual forma medir la capacidad de pago de obligaciones a corto plazo.

Descripción	Diciembre 2021	Diciembre 2020
Activo Corriente	68,324,015,370.21	59,043,732,395.13
Inventario	10,615,480,138.35	6,343,808,191.74
Pasivo Corriente	19,218,236,251.55	25,178,139,361.45
<b>Veces</b>	<b>3.00</b>	<b>2.09</b>

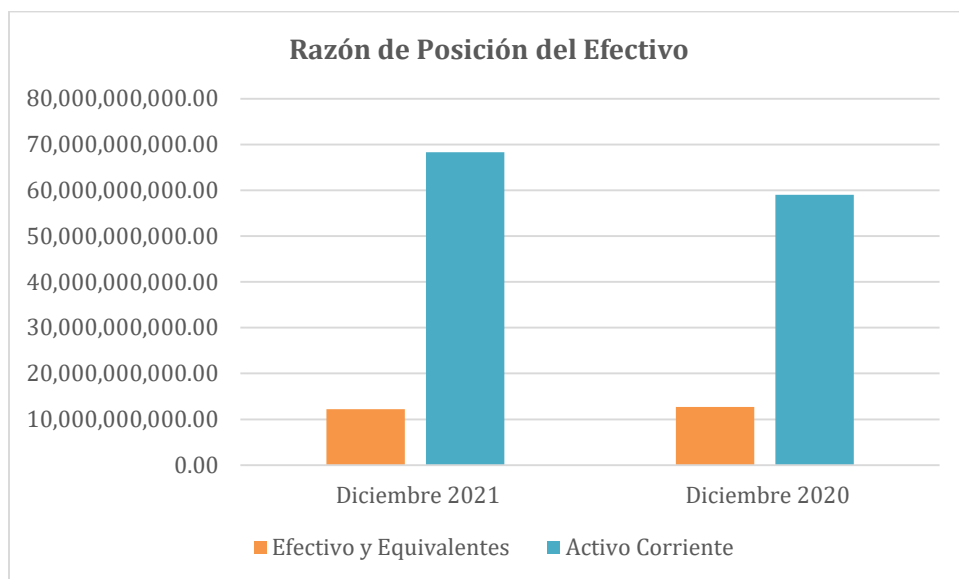


Al 31 de diciembre 2021 de los Activos Corrientes cubren en 3.00 veces a los Pasivos Corrientes, con relación al 31 de diciembre 2020 que fue de 2.09 veces hay una aumento de 0.91 veces.

### Razón de Posición del Efectivo

Es otro índice que mide la liquidez y muestra la relación del efectivo propiamente dicho al activo corriente y proporciona la posición del efectivo.

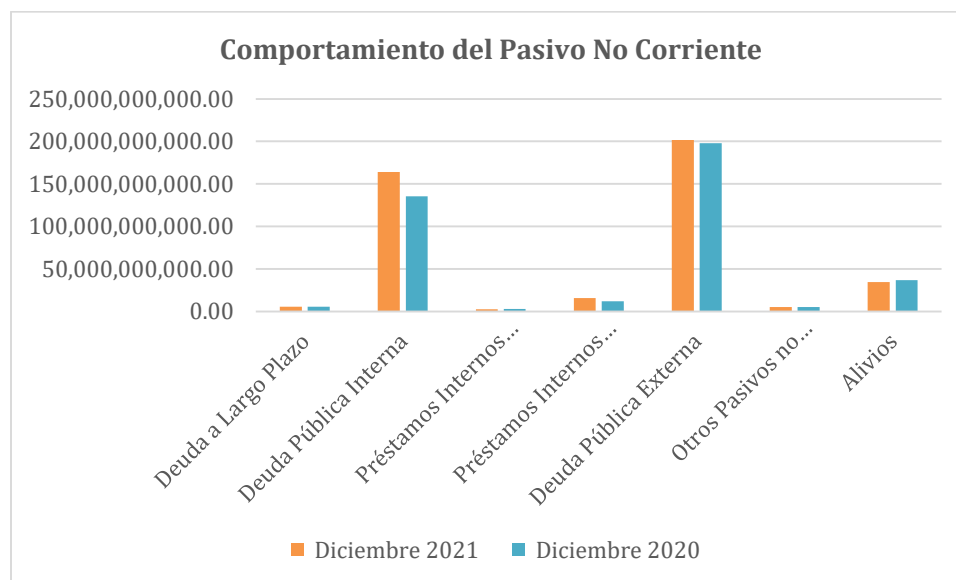
Descripción	Diciembre 2021	Diciembre 2020
Efectivo y Equivalentes	12,202,829,337.86	12,715,217,475.55
Activo Corriente	68,324,015,370.21	59,043,732,395.13
<b>Indicador</b>	<b>18%</b>	<b>22%</b>



Al 31 de diciembre 2021 el efectivo representa el 18% del Activo Corriente, que con relación al 31 de diciembre de 2020 fue de 22%, el indicador disminuyó en 4%.

### Comportamiento del Pasivo no Corriente

Descripción	Diciembre 2021	Diciembre 2020	Variación
Deuda a Largo Plazo	5,645,747,623.57	5,439,019,237.10	206,728,386.47
Deuda Pública Interna	164,142,791,807.72	135,238,791,576.99	28,904,000,230.73
Préstamos Internos del Sector Privado de Largo Plazo	2,637,942,248.94	2,729,140,604.98	-91,198,356.04
Préstamos Internos del Sector Público de Largo Plazo	15,597,142,663.67	11,699,388,105.29	3,897,754,558.38
Deuda Pública Externa	201,840,192,166.15	197,888,101,817.31	3,952,090,348.84
Otros Pasivos no Corrientes	5,109,144,290.65	5,028,431,840.59	80,712,450.06
Alivios	34,485,552,149.03	36,670,975,239.98	-2,185,423,090.95
<b>Total Pasivo no Corriente</b>	<b>429,458,512,949.73</b>	<b>394,693,848,422.24</b>	<b>34,764,664,527.49</b>



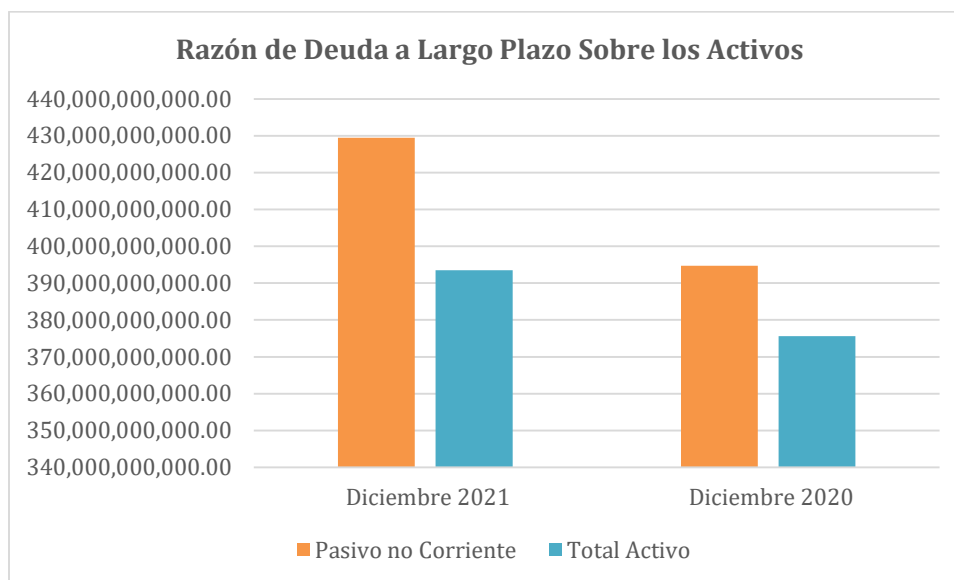
Al 31 de diciembre 2021 el valor total del pasivo no corriente ascendió a L. 429,458,512,949.73 en comparación con el pasivo no corriente del 31 de diciembre 2020 de L. 394,693,848,422.24 aumentó en L. 34,764,664,527.49

El comportamiento es causado por el aumento de la Deuda Pública Interna y Externa, que pasó de L. 333,126,893,394.30 a L. 365,982,983,973.87 aumentando en L. 32,856,090,579.57

### Razón de Deuda a Largo Plazo Sobre los Activos

Esta razón mide la relación porcentual entre el pasivo no corriente y los activos totales, indicando de qué forma se invierte el activo total de la Administración Central.

Descripción	Diciembre 2021	Diciembre 2020
Pasivo no Corriente	429,458,512,949.73	394,693,848,422.24
Total Activo	393,470,286,002.20	375,595,803,351.29
<b>Indicador</b>	<b>109%</b>	<b>105%</b>



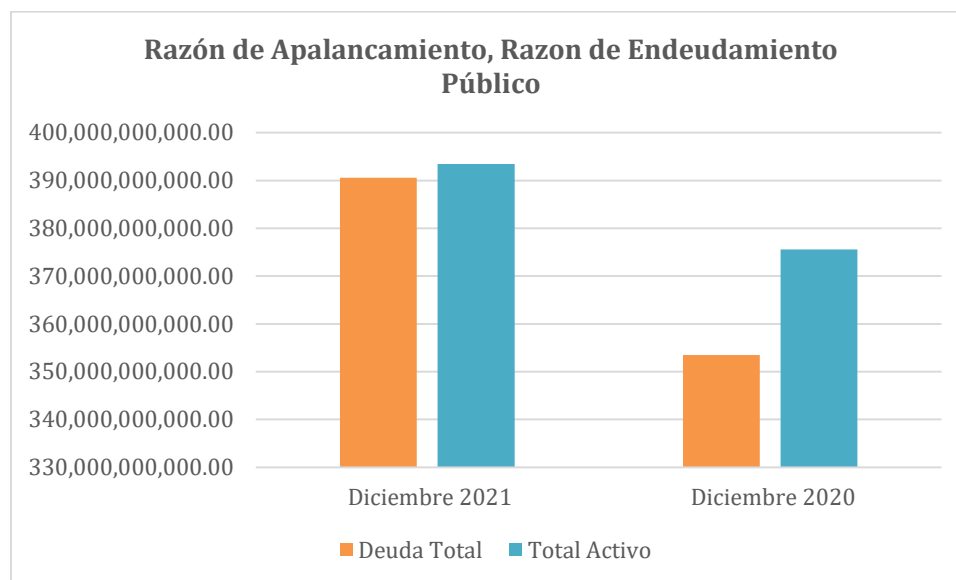
Al 31 de diciembre 2021 el 100% del Activo no cubre el total del Pasivo no Corriente, teniéndose que cubrir con otro tipo de financiamiento, con relación al 31 de diciembre 2020 que fue de 105% el indicador aumentó en 4%.

### **Razón de Apalancamiento, Razón de Endeudamiento Público**

La razón de Apalancamiento mide el grado en el cual la Administración Central ha sido financiada mediante deuda. Para aplicar esta razón financiera se toman en consideración los Activos del Estado de Situación Financiera de la Administración Central.

Representa el porcentaje de fondos de participación de los Organismos Financiadores (Deuda Pública) ya sea en el corto o largo plazo, en los activos indica qué porcentaje de los activos totales ha sido financiados con recursos de terceros (endeudamiento).

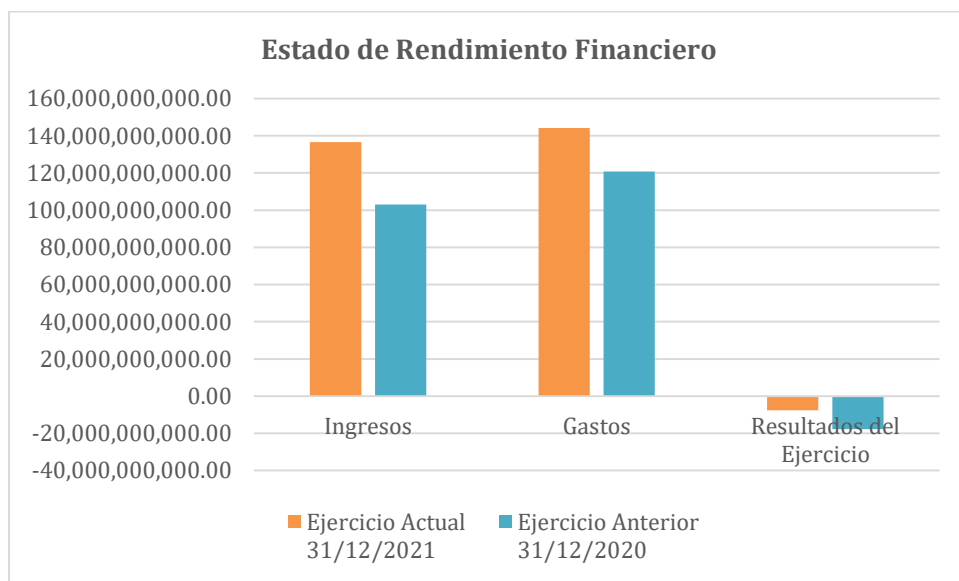
Descripción	Diciembre 2021	Diciembre 2020
Deuda Total	390,569,452,395.99	353,488,582,595.44
Total Activo	393,470,286,002.20	375,595,803,351.29
<b>Indicador</b>	<b>99%</b>	<b>94%</b>



Al 31 de diciembre 2021, el 99% de los Activos fue financiado con endeudamiento público, con relación al 31 de diciembre 2020 que fue de 94%, el indicador aumentó en 5%.

**República de Honduras**  
**Administración Central**  
**Estado de Rendimiento Financiero**  
**Al 31 de Diciembre de 2021- 2020**

Cuenta Contable	Ejercicio Actual 31/12/2021	Ejercicio Anterior 31/12/2020	Variación
Ingresos	136,636,112,736.51	103,048,358,496.58	33,587,754,239.93
Gastos	144,239,018,064.56	120,835,096,850.56	23,403,921,214.00
<b>Resultados del Ejercicio</b>	<b>-7,602,905,328.05</b>	<b>-17,786,738,353.98</b>	<b>10,183,833,025.93</b>

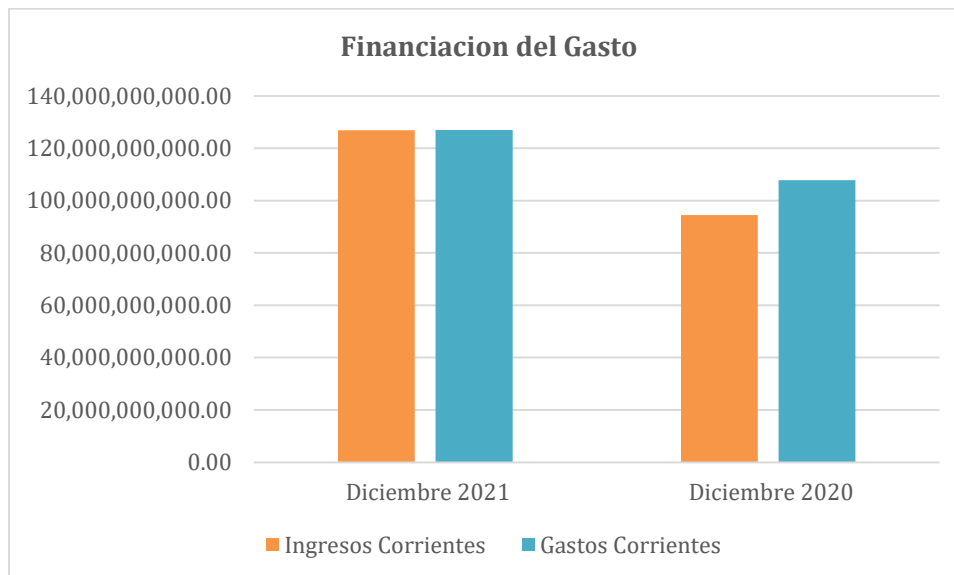


**Financiación del Gasto**

Este indicador relaciona los ingresos corrientes con los gastos corrientes e informa en qué medida los gastos se financiaron con ingresos corrientes o con deuda.

Descripción	Diciembre 2021	Diciembre 2020
Ingresos Corrientes	126,814,663,775.86	94,516,044,116.24
Gastos Corrientes	126,995,308,497.78	107,853,000,817.98
<b>Indicador</b>	<b>100.14%</b>	<b>114.11%</b>



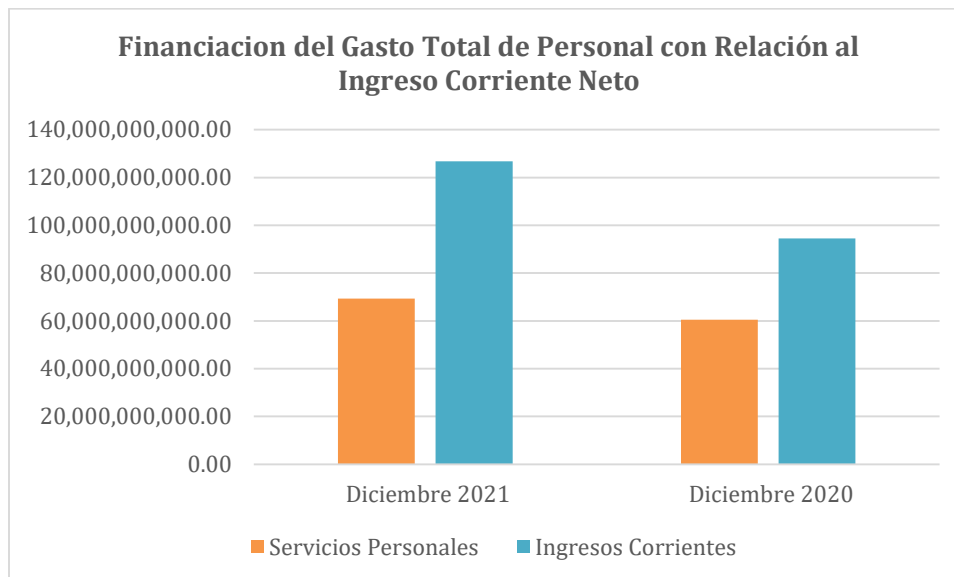


Del 01 de enero al 31 de diciembre 2021 el 100% de los Ingresos Corrientes, fue para cubrir Gastos Corrientes, con relación al porcentaje que se cubrió de los ingresos del 01 de enero al 31 de diciembre 2020 que fue de 114.11 %, el indicador disminuyó en 13.97%.

#### **Financiamiento del Gasto de Personal con relación al Ingreso Corriente Neto**

Este indicador relaciona los ingresos corrientes con los gastos totales de personal, e informa en qué medida los gastos se financiaron con ingresos corrientes.

Descripción	Diciembre 2021	Diciembre 2020
Servicios Personales	69,358,895,095.55	60,506,516,699.47
Ingresos Corrientes	126,814,663,775.86	94,516,044,116.24
<b>Indicador</b>	<b>54.69%</b>	<b>64.02%</b>

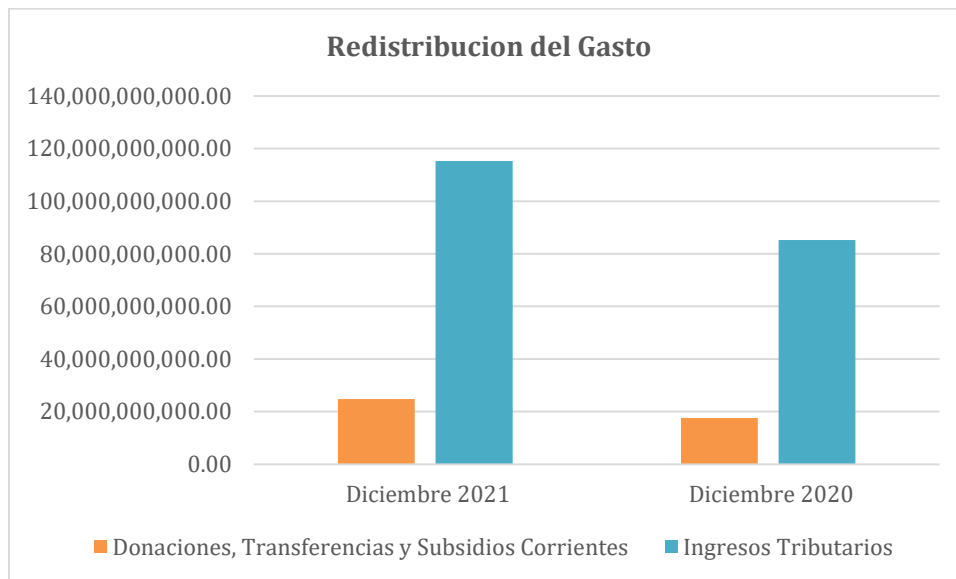


Del 01 de enero al 31 de diciembre 2021 del 100% de los Ingresos Corrientes cubre el 52.69% de los Gastos de personal, con relación al porcentaje que se cubrió de los ingresos del 01 de enero al 31 de diciembre 2020 que fue de 64.02 %, el indicador disminuyó en un 9.32%.

### Redistribución del Gasto

El indicador de redistribución del gasto relaciona las Donaciones, Transferencias y Subsidios Corrientes con los Ingresos Tributarios e informa en qué medida los impuestos pagados por los contribuyentes se destinan a satisfacer las necesidades públicas, sin que exista una contraprestación de bienes, servicios o derechos a favor de quien transfiere los recursos.



Descripción	Diciembre 2021	Diciembre 2020
Donaciones, Transferencias y Subsidios Corrientes	24,778,938,309.00	17,677,933,960.02
Ingresos Tributarios	115,269,620,537.34	85,215,014,349.20
<b>Indicador</b>	<b>21.50%</b>	<b>20.75%</b>



Del 01 de enero al 31 de diciembre 2021 de los Ingresos Tributarios, el 21.50% se destinaron a Donaciones, Transferencias y Subsidio, en relación al porcentaje que se destinó de los ingresos del 01 de enero al 31 de diciembre 2020 que fue de 20.75 % el indicador aumentó en un 0.75%.

**TEGUCIGALPA M.D.C. 21 DE MARZO 2022**

**FIRMA:**

**NOMBRE:**

**CONTADOR GENERAL DE LA REPÚBLICA**

# **CAPÍTULO V**

## **INFORMACIÓN FINANCIERA**

### **POR SEGMENTOS**

## INTRODUCCIÓN A LA INFORMACIÓN FINANCIERA POR SEGMENTOS

El objetivo de la información financiera por segmentos es revelar la información estratégica que ayude a los usuarios de los Estados Financieros a entender el rendimiento de la Inversión Pública e identificar los recursos asignados para sostener las diferentes actividades, permitiendo fortalecer la transparencia en la presentación de la información financiera en el cumplimiento de rendición de cuentas y toma de decisiones.

**Segmento:** Es una actividad o grupo de actividades de la Entidad, que son identificables y para las cuales es apropiado presentar información financiera separada con el fin de evaluar el rendimiento pasado de la entidad en la consecución de sus objetivos, y para tomar decisiones respecto a la futura asignación de recursos.

A continuación se detalla la clasificación por finalidad y función de la Administración Central:

1. Servicios Públicos Generales
2. Defensa y Seguridad
3. Asuntos Económicos
4. Protección del Medio Ambiente
5. Vivienda y Servicios Comunitarios
6. Servicios de Salud
7. Educación, Investigación, Cultura y Actividades Recreativas
8. Protección Social
9. Deuda Pública



Secretaría de Finanzas

REPÚBLICA DE HONDURAS  
ADMINISTRACIÓN CENTRAL  
INFORMACIÓN FINANCIERA POR SEGMENTOS  
DEL 01 DE ENERO AL 31 DE DICIEMBRE 2021



(Valores en Lempiras)

Descripción	01 Servicios Públicos Generales	02 Defensa y Seguridad	03 Asuntos Económicos	04 Protección del Medio Ambiente	05 Vivienda y Servicios Comunitarios	06 Servicios de Salud	07 Educación, Investigación, Cultura y Actividades Recreativas	08 Protección Social	09 Deuda Pública	Totales
<b>Ingresos</b>										
Ingresos Tributarios	37,771,578,743.15	17,288,201,434.60	6,779,998,029.54	710,478,715.76	2,258,908,037.76	13,584,296,648.42	27,308,634,332.76	9,567,524,595.35	0.00	115,269,620,537.34
Ingresos no Tributarios	1,409,049,862.41	644,927,711.88	252,924,437.07	26,504,053.31	84,267,435.09	506,755,395.47	1,018,734,951.77	356,911,722.07	0.00	4,300,075,569.06
Ingresos de Operación	207,609,571.69	95,023,724.57	37,265,916.17	3,905,110.32	12,415,973.75	74,665,399.30	150,100,527.06	52,587,414.92	0.00	633,573,637.78
Ingresos de no Operación	1,316,712,494.91	602,664,532.46	236,349,880.47	24,767,198.87	78,745,250.72	473,546,876.43	951,975,565.79	333,522,706.73	0.00	4,018,284,506.37
Donaciones y Transferencias	1,523,843,669.73	697,469,292.89	273,529,924.40	28,663,310.60	91,132,614.21	548,040,223.48	1,101,730,214.67	385,988,943.93	0.00	4,650,398,193.91
Otros Ingresos	2,093,076,842.00	958,009,574.04	375,707,273.48	39,370,516.04	125,175,284.15	752,761,141.47	1,513,282,526.45	530,175,460.81	0.00	6,387,558,618.44
Ingresos de Inversión	451,085,188.54	206,463,480.30	80,969,787.10	8,484,856.50	26,976,896.17	162,229,782.78	326,131,998.62	114,259,683.59	0.00	1,376,601,673.61
<b>Total Ingresos</b>	<b>44,772,956,372.43</b>	<b>20,492,759,750.73</b>	<b>8,036,745,248.22</b>	<b>842,173,761.40</b>	<b>2,677,621,491.85</b>	<b>16,102,295,467.34</b>	<b>32,370,590,117.12</b>	<b>11,340,970,527.41</b>	<b>0.00</b>	<b>136,636,112,736.51</b>
<b>Gastos</b>										
Servicios Personales	5,427,449,367.08	12,843,353,580.14	1,450,591,475.63	493,987,340.99	281,346,644.06	9,452,642,510.18	27,685,283,094.36	1,187,633,965.20	0.00	58,822,287,977.64
Servicios no Personales	3,351,808,823.34	1,333,803,516.99	817,853,966.85	198,401,003.76	135,702,858.70	3,340,149,224.75	357,591,885.72	1,001,295,837.80	0.00	10,536,607,117.91
Materiales y Suministros	167,858,146.36	1,645,350,295.06	27,872,976.40	28,052,968.76	47,937,961.86	254,391,295.15	25,896,061.32	98,780,814.15	0.00	2,296,140,519.06
Gastos por Depreciación	0.00	72,270.00	0.00	0.00	0.00	0.00	0.00	0.00	0.00	72,270.00
Deterioro	0.00	0.00	0.00	0.00	0.00	0.00	62,758,473.04	0.00	0.00	62,758,473.04
Perdidas	0.00	0.00	0.00	0.00	0.00	0.00	0.00	2,620,813,775.08	0.00	2,620,813,775.08
Baja de Activos	27,655,847.58	0.00	0.00	0.00	0.00	0.00	0.00	0.00	0.00	27,655,847.58
Gastos Financieros de Corto Plazo	0.00	0.00	0.00	43,688,724.00	90,797,543.46	0.00	0.00	0.00	0.00	134,486,267.46
Intereses de Préstamos Interno de Corto Plazo	0.00	0.00	348,743,262.48	0.00	0.00	0.00	0.00	0.00	0.00	348,743,262.48
Donaciones, Transferencias y Subsidios	10,964,518,370.80	935,329,681.20	5,838,875,835.76	124,905,181.30	2,270,828,593.54	3,951,099,783.14	6,040,272,062.41	6,897,863,513.26	0.00	37,023,693,021.41
Gastos Financieros	21,325,630,524.23	0.00	0.00	0.00	0.00	0.00	0.00	4,805,500.00	0.00	21,330,436,024.23
Otros Gastos	5,999,357,255.73	4,875,138,353.00	0.00	0.00	0.00	0.00	0.00	160,827,899.94	0.00	11,035,323,508.67
<b>Total Gastos</b>	<b>47,264,278,335.12</b>	<b>21,633,047,696.39</b>	<b>8,483,937,517.12</b>	<b>889,035,218.81</b>	<b>2,826,613,601.62</b>	<b>16,998,282,813.22</b>	<b>34,171,801,576.85</b>	<b>11,972,021,305.43</b>	<b>0.00</b>	<b>144,239,018,064.56</b>
<b>Resultados del Ejercicio</b>	<b>-2,491,321,962.69</b>	<b>-1,140,287,945.66</b>	<b>-447,192,268.90</b>	<b>-46,861,457.41</b>	<b>-148,992,109.77</b>	<b>-895,987,345.88</b>	<b>-1,801,211,459.73</b>	<b>-631,050,778.02</b>	<b>0.00</b>	<b>-7,602,905,328.05</b>
<b>Activos</b>										
Inversiones Financieras Corrientes	31,748,000.00	7,704,500.00	290,868,500.00	7,704,500.00	7,704,500.00	7,704,500.00	7,704,500.00	7,704,500.00	0.00	368,843,500.00
Fondos de fideicomisos	6,330,509,794.06	2,911,829,880.67	2,815,844,016.79	2,609,510,186.60	8,712,261,028.42	8,484,929,462.95	2,489,031,032.60	2,456,856,032.60	0.00	36,810,771,434.71
Inventarios	602,571,289.05	1,290,989,147.05	411,101,493.55	383,234,399.64	1,008,929,443.73	3,085,858,362.48	351,998,437.93	655,016,265.78	0.00	7,789,698,839.20
Inversiones Financieras No Corrientes	6,124,801,777.15	6,169,692,401.16	10,521,238,436.58	5,646,374,207.15	5,743,882,866.09	6,484,292,437.44	5,643,362,857.64	6,238,923,650.09	392,850,493.80	52,965,419,127.07
Propiedad Planta y Equipo No Concesionado	20,712,205,851.69	16,940,534,802.49	22,705,504,421.90	18,091,296,102.62	17,142,086,925.51	17,070,141,832.35	16,258,600,330.60	16,988,041,649.60	0.00	145,908,411,916.78
<b>Total Activos</b>	<b>33,801,836,711.95</b>	<b>27,320,750,731.37</b>	<b>36,744,556,868.83</b>	<b>26,738,119,396.01</b>	<b>32,614,864,763.75</b>	<b>35,132,926,595.22</b>	<b>24,750,697,158.77</b>	<b>26,346,542,098.07</b>	<b>392,850,493.80</b>	<b>243,843,144,817.76</b>
<b>Pasivos</b>										
Servicios Personales	149,141,503.94	691,371,882.76	65,460,369.39	6,180,127.92	3,254,455.82	406,389,018.02	4,156,786,730.06	43,532,221.64	0.00	5,522,116,309.55
Servicios no Personales	338,345,291.78	71,210,102.82	65,297,505.00	458,581.36	316,503.69	64,046,051.63	36,086,462.22	15,833,837.22	0.00	591,594,335.72
Materiales y Suministros	6,904,505.78	487,015,948.58	2,252,081.91	235,939.85	149,400.00	1,021,185.28	996,680.24	9,926,027.04	0.00	508,501,768.68
inventarios	264,611,423.34	101,074,865.31	1,303,211,449.25	26,424,017.95	25,418,007.99	2,602,791.62	2,979,315.12	16,659,609.35	0.00	1,742,981,479.93
Propiedad Planta y Equipo	48,923,965.83	196,091,503.13	3,651,136.07	686,218.16	128,025.04	81,922,247.51	3,330,617.09	10,313,095.28	0.00	345,046,808.11
Endeudamiento de Largo Plazo	0.00	0.00	97,786.93	0.00	0.00	0.00	0.00	0.00	0.00	97,786.93
Donaciones, Transferencias y Subsidios	1,724,695,458.13	28,000,000.00	522,397,671.44	1,631,889.75	22,787,476.00	626,304,077.12	263,752,287.62	58,689,226.31	0.00	3,248,258,086.37



Secretaría de Finanzas

REPÚBLICA DE HONDURAS  
ADMINISTRACIÓN CENTRAL  
INFORMACIÓN FINANCIERA POR SEGMENTOS  
DEL 01 DE ENERO AL 31 DE DICIEMBRE 2021



(Valores en Lempiras)

Descripción	01 Servicios Públicos Generales	02 Defensa y Seguridad	03 Asuntos Económicos	04 Protección del Medio Ambiente	05 Vivienda y Servicios Comunitarios	06 Servicios de Salud	07 Educación, Investigación, Cultura y Actividades Recreativas	08 Protección Social	09 Deuda Pública	Totales
Inversiones Financieras no Corrientes	119,122,336.00	0.00	0.00	0.00	0.00	0.00	0.00	0.00	0.00	119,122,336.00
Activos Financieros	36,895,654.15	0.00	250,000,000.00	0.00	0.00	0.00	0.00	0.00	0.00	286,895,654.15
Gastos Financieros	891,227.62	0.00	0.00	0.00	0.00	0.00	0.00	0.00	0.00	891,227.62
Otros Gastos	220,000,000.00	0.00	0.00	0.00	0.00	0.00	0.00	0.00	0.00	220,000,000.00
<b>Total Pasivos</b>	<b>2,909,531,366.57</b>	<b>1,574,764,302.60</b>	<b>2,212,367,999.99</b>	<b>35,616,774.99</b>	<b>52,053,868.54</b>	<b>1,182,285,371.18</b>	<b>4,463,932,092.35</b>	<b>154,954,016.84</b>	<b>0.00</b>	<b>12,585,505,793.06</b>

TEGUCIGALPA M.D.C. 21 DE MARZO 2022

FIRMA:

NOMBRE:

CONTADOR GENERAL DE LA REPÚBLICA

## ANÁLISIS DE LA INFORMACIÓN FINANCIERA POR SEGMENTOS

### DEL 01 DE ENERO AL 31 DE DICIEMBRE 2021

