

Contaduría General de la República



Finanzas

Gobierno de la República

Estados Financieros de la Administración Central

AL 30 DE JUNIO 2023

ÍNDICE

	Página
I. Estados Financieros	
- Estado de Situación Financiera	1-3
- Estado de Rendimiento Financiero	4-6
- Estado de Cambios en los Activos Netos/ Patrimonio Neto	7
- Estado de Flujos de Efectivo	8-9
- Análisis a los Estados Financieros	10-20
 II. Notas a los Estados Financieros	
- Notas al Estado de Situación Financiera y al Estado de Rendimiento Financiero	21-221
- Notas el Estado de Cambios en los Activos Netos/ Patrimonio Neto	222-223
- Notas al Estado de Flujos de Efectivo	224-233
 III. Estados Comparativos Presupuesto-Contabilidad	
- Estado Comparativo de los Importes Presupuestados y Devengados de Ingresos	234-237
- Estado Comparativo de los Importes Presupuestados y Devengados de Gastos	238-243
- Estado Comparativo de los Importes Contables y Presupuestarios de Ingresos	244-245
- Estado Comparativo de los Importes Contables y Presupuestarios	246-247
- Notas a los Estados Comparativos	248-258

CAPÍTULO I

ESTADOS FINANCIEROS



Secretaría de Finanzas

REPÚBLICA DE HONDURAS
ADMINISTRACIÓN CENTRAL
ESTADO DE SITUACIÓN FINANCIERA
AL 30 DE JUNIO DEL 2023-2022



(Valores en Lempiras)

Cuenta Contable	Ejercicio Actual 30/06/2023	Ejercicio Anterior 30/06/2022	Nota
1 ACTIVO			
11 Activo Corriente			
111 Efectivo y Equivalentes	45,355,151,131.11	22,147,108,070.40	
1112 Bancos	45,355,151,131.11	22,147,108,070.40	1
112 Inversiones Financieras Corrientes	368,843,500.00	368,843,500.00	
1123 Préstamos al Sector Privado de Corto Plazo	368,843,500.00	368,843,500.00	2
113 Cuentas a Cobrar Corrientes	9,399,115,946.16	9,437,871,961.40	
1131 Cuentas a Cobrar Corrientes	9,054,331,921.32	9,087,110,179.14	3
1133 Documentos y Efectos por Cobrar	65,232,115.92	71,209,873.34	4
1135 Anticipos a Instituciones	119,028,890.81	119,028,890.81	5
1136 Otros Anticipos	100,252,820.17	100,252,820.17	6
1137 Deudores por Avales	59,797,872.68	59,797,872.68	7
1138 Garantías	472,325.26	472,325.26	8
114 Fondos en Fideicomiso	31,699,940,054.47	40,616,384,503.96	
1141 Fondos en Fideicomiso	31,699,940,054.47	40,616,384,503.96	9
115 Inventarios	15,400,765,807.54	11,567,705,701.64	
1151 Bienes Inventariables	12,584,227,483.29	8,741,924,402.49	10
1153 Valores y Documentos	2,816,538,324.25	2,825,781,299.15	11
117 Fondos por Reintegrar	170,000,000.00	170,000,000.00	
1171 Fondos por Reintegrar	170,000,000.00	170,000,000.00	12
Total Activo Corriente	102,393,816,439.28	84,307,913,737.40	
12 Activo no Corriente			
121 Inversiones Financieras no Corrientes	153,740,672,670.98	148,386,822,824.50	
1211 Títulos y Valores a Largo Plazo	5,536,371,185.57	5,168,742,866.07	13
1212 Patrimonio Neto de Instituciones Descentralizadas y Empresas Públicas	104,833,152,117.16	100,554,350,822.57	14
1214 Préstamos al Sector Privado de Largo Plazo	2,141,774,246.44	2,086,660,041.85	15
1215 Préstamos a Instituciones del Sector Público de Largo Plazo	41,229,375,121.81	40,577,069,094.01	16
122 Otros Fondos	66,182,128.37	66,182,128.37	
1221 Fondos de Conversión de Deuda	66,182,128.37	66,182,128.37	17
123 Propiedad, Planta y Equipo No Concesionada	4,617,464,657.36	4,009,451,868.37	
1231 Tierras y Terrenos	2,401,650,120.14	2,357,251,488.09	18
1232 Edificios	1,733,836,387.79	1,177,364,386.47	19
1233 Viviendas para el Personal	10,914,189.04	10,914,189.04	20
1235 Instalaciones	447,330,671.27	440,188,515.65	21
1238 Viviendas Populares	23,733,289.12	23,733,289.12	22
124 Maquinaria y Equipo	28,331,092,702.44	27,024,131,664.73	
1241 Equipos de Oficina	1,995,019,738.18	1,922,479,207.40	23
1242 Equipos Médicos y Sanitarios	4,511,515,073.90	4,401,552,259.69	24
1243 Equipos Educativos y Recreativos	1,780,574,729.33	1,697,041,541.69	25
1244 Equipos de Transporte	7,139,155,977.48	6,919,012,864.23	26
1245 Equipos de Producción	2,028,801,038.05	1,988,085,906.08	27
1246 Equipos de Comunicaciones	2,194,265,061.32	2,090,554,810.35	28
1247 Equipos de Informática	5,178,937,042.65	4,878,642,340.00	29
1248 Equipo de Seguridad	1,259,610,424.86	1,180,034,739.21	30
1249 Equipo de Uso Militar no Bélico	2,243,213,616.67	1,946,727,996.08	31
125 Activos Biológicos	1,880,000.00	1,880,000.00	
1251 Activos Biológicos	1,880,000.00	1,880,000.00	32
126 Otros Bienes	1,427,063,532.58	1,383,502,713.58	
1261 Equipo de Hogar /Alojamiento	1,279,693,570.52	1,246,586,352.40	33
1262 Libros, Revistas y Otros Coleccionables	36,311,582.78	35,965,519.59	34
1265 Herramientas Mayores	98,472,877.70	95,351,379.82	35
1266 Equipo para Laboratorio No Médico	12,585,501.58	5,599,461.77	36
127 Bienes de Dominio Público	17,832,226,153.53	16,529,852,110.81	
1271 Aeropuertos	33,911,336.88	33,911,336.88	37
1272 Obras Urbanísticas	1,706,848,440.25	1,706,848,440.25	38
1273 Obras Hidráulicas	384,680,137.96	384,680,137.96	39
1274 Carreteras, Calles y Puentes	15,706,786,238.44	14,404,412,195.72	40



Secretaría de Finanzas

REPÚBLICA DE HONDURAS
ADMINISTRACIÓN CENTRAL
ESTADO DE SITUACIÓN FINANCIERA
AL 30 DE JUNIO DEL 2023-2022



(Valores en Lempiras)

Cuenta Contable	Ejercicio Actual 30/06/2023	Ejercicio Anterior 30/06/2022	Nota
128 Construcciones	116,866,035,395.06	110,930,113,803.27	
1281 Construcciones y Mejoras en Bienes de Dominio Privado	34,765,807,082.16	33,460,027,104.96	41
1282 Construcciones y Mejoras de Bienes de Dominio Público	82,100,228,312.90	77,470,086,698.31	42
129 Activos Inmateriales	3,394,157,885.89	2,953,034,160.32	
1291 Activos Intangibles	3,394,157,885.89	2,953,034,160.32	43
Total Activo no Corriente	326,276,775,126.21	311,284,971,273.95	
13 Activos en Concesión	12,000.00	12,000.00	
131 Propiedad, Planta y Equipo en Concesión	12,000.00	12,000.00	
1311 Tierras y Terrenos en Concesión	12,000.00	12,000.00	44
135 Bienes de Dominio Público en Concesión	6,836,499,241.88	6,826,074,746.75	
1351 Aeropuertos en Concesión	1,512,999,743.61	1,512,999,743.61	45
1354 Carreteras, Calles y Puentes en Concesión	5,323,499,498.27	5,313,075,003.14	46
137 Construcciones en Concesion	8,806,768,392.77	8,407,991,789.70	
1371 Construcciones en Concesion	8,806,768,392.77	8,407,991,789.70	47
Total Activos en Concesión	15,643,279,634.65	15,234,078,536.45	
TOTAL ACTIVO	444,313,871,200.14	410,826,963,547.80	
2 PASIVO			
21 Pasivo Corriente			
211 Cuentas por Pagar	14,898,247,635.63	14,309,746,517.71	
2111 Cuentas por Pagar	2,595,358,307.14	858,254,219.01	48
2112 Remuneraciones por Pagar	344,240,588.55	310,292,421.57	49
2113 Aportes y Retenciones por Pagar	4,702,403,491.24	5,753,423,556.16	50
2114 Cargas Fiscales	6,995,768.15	12,308,775.43	51
2115 Donaciones, Transferencias y Subsidios por Pagar	3,790,708,484.10	1,331,218,143.24	52
2116 Deuda Pública Interna por Pagar	19,058,430.24	5,990,064.86	53
2117 Deuda Pública Externa por Pagar	152,587,173.52	3,096,240,321.60	54
2118 Devoluciones por Pagar	3,249,261,136.64	2,893,617,982.24	55
2119 Otras Cuentas por Pagar	37,634,256.05	48,401,033.60	56
213 Fondos de Terceros	5,461,406,080.35	2,947,815,027.62	
2131 Fondos de Terceros en Custodia y Garantía	5,461,406,080.35	2,947,815,027.62	57
214 Cuentas por Pagar Ejercicios Anteriores	2,827,908,215.96	3,692,131,896.71	
2141 Cuentas por Pagar Ejercicios Anteriores	742,561,278.39	748,259,421.83	58
2142 Sueldos por Pagar de Ejercicios Anteriores	137,857,921.25	53,755,528.95	59
2143 Contribuciones y Deducciones por Pagar de Ejercicios Anteriores	241,726,795.24	990,402,572.05	60
2144 Cargas Fiscales por Pagar de Ejercicios Anteriores	16,016,099.78	27,148,530.34	61
2145 Transferencias y Subsidios por Pagar de Ejercicios Anteriores	920,794,422.24	1,053,794,686.46	62
2147 Deuda Pública Interna por Pagar de Ejercicios Anteriores	1,393.88	1,393.88	63
2148 Deuda Pública Externa por Pagar de Ejercicios Anteriores	891,227.62	891,227.62	64
2149 Prestamos y Títulos por Pagar de Ejercicios Anteriores	768,059,077.56	817,878,535.58	65
215 Fondos por Reintegrar	15,000,000.00	15,000,000.00	
2151 Fondos por Reintegrar	15,000,000.00	15,000,000.00	66
216 Fondos en Fideicomiso por Pagar	0.00	3,000,000,000.00	
2161 Fondos en Fideicomiso por Pagar	0.00	3,000,000,000.00	67
217 Otros Pasivos Corrientes	0.00	17,304,004.77	
2171 Otros Pasivos Corrientes	0.00	17,304,004.77	68
218 Fideicomiso por Pagar de Ejercicios Anteriores	587,616,066.92	953,095,404.51	
2181 Fideicomiso por Pagar de Ejercicios Anteriores	587,616,066.92	953,095,404.51	69
Total Pasivo Corriente	23,790,177,998.86	24,935,092,851.32	
22 Pasivo no Corriente			
221 Deudas de Largo Plazo	6,044,524,226.77	5,645,747,623.57	
2211 Deudas de Largo Plazo	6,044,524,226.77	5,645,747,623.57	70
222 Endeudamiento de Largo Plazo	410,034,161,333.57	376,748,984,523.68	
2221 Deuda Pública Interna	151,297,742,604.05	151,809,203,909.69	71
2222 Préstamos Internos del Sector Privado de Largo Plazo	3,092,186,620.09	2,637,942,248.94	72
2223 Préstamos Internos del Sector Publico de Largo Plazo	46,625,370,036.28	22,655,666,565.11	73
2224 Deuda Pública Externa	209,018,862,073.15	199,646,171,799.94	74
223 Otros Pasivos no Corrientes	4,863,268,233.82	5,109,144,290.65	
2231 Otros Pasivos no Corrientes	4,863,268,233.82	5,109,144,290.65	75



Secretaría de Finanzas

REPÚBLICA DE HONDURAS
ADMINISTRACIÓN CENTRAL
ESTADO DE SITUACIÓN FINANCIERA
AL 30 DE JUNIO DEL 2023-2022



(Valores en Lempiras)

Cuenta Contable	Ejercicio Actual 30/06/2023	Ejercicio Anterior 30/06/2022	Nota
226 Alivios	31,140,483,799.29	33,292,154,999.69	
2261 Alivios	31,140,483,799.29	33,292,154,999.69	76
Total Pasivo no Corriente	<u>452,082,437,593.45</u>	<u>420,796,031,437.59</u>	
23 Provisiones			
231 Provisiones para Pasivos	0.00	363,588,092.30	
2314 Provisión Fideicomisos	0.00	363,588,092.30	77
Total Provisiones	<u>0.00</u>	<u>363,588,092.30</u>	
TOTAL PASIVO	475,872,615,592.31	446,094,712,381.21	
3 PATRIMONIO			
31 Hacienda Pública			
311 Capital	104,711,411,833.72	100,432,610,539.13	
3111 Capital	104,711,411,833.72	100,432,610,539.13	78
312 Reservas	0.00	270,117,224.84	
3122 Reservas Fideicomisos	0.00	270,117,224.84	79
314 Resultados	(136,270,156,225.89)	(135,970,476,597.38)	
3141 Resultados Acumulados de Ejercicios Anteriores	(145,645,593,080.78)	(155,919,698,574.49)	80
3142 Resultados del Ejercicio	9,375,436,854.89	19,949,221,977.11	81
Total Hacienda Pública	<u>(31,558,744,392.17)</u>	<u>(35,267,748,833.41)</u>	
TOTAL PATRIMONIO	(31,558,744,392.17)	(35,267,748,833.41)	
TOTAL PASIVO Y PATRIMONIO	444,313,871,200.14	410,826,963,547.80	

TEGUCIGALPA M.D.C., 03 DE JULIO DEL 2023

FIRMA: _____

NOMBRE:

CONTADOR GENERAL DE LA REPÚBLICA



Secretaría de Finanzas

REPÚBLICA DE HONDURAS
ADMINISTRACIÓN CENTRAL
ESTADO DE RENDIMIENTO FINANCIERO
DEL 01 DE ENERO AL 30 DE JUNIO DEL 2023 - 2022



(Valores en Lempiras)

Cuenta Contable	Ejercicio Actual 30/06/2023	Ejercicio Actual 30/06/2022	Nota
5 INGRESOS			
51 Ingresos Tributarios			
511 Impuestos Directos	70,792,173,221.05	68,016,814,139.84	
5111 Impuestos sobre la Renta	23,171,627,316.64	24,882,012,790.21	82
5112 Impuestos sobre la Propiedad	437,856,420.98	315,968,480.39	83
5114 Impuestos sobre la Riqueza Neta	379,397,002.16	390,344,315.81	84
5115 Impuestos sobre la Producción, Consumo y Ventas	38,915,395,577.65	35,306,485,391.21	85
5116 Impuestos de Servicios y Actividades Específicas	3,798,579,046.82	2,694,179,201.37	86
5117 Impuestos a las Importaciones	3,139,377,410.98	2,729,648,277.46	87
5119 Impuestos por Clasificar	949,940,445.82	1,698,175,683.39	88
Total Ingresos Tributarios	70,792,173,221.05	68,016,814,139.84	
52 Ingresos no Tributarios			
521 Impuestos Indirectos	3,521,933,710.35	2,477,467,549.18	
5211 Tasas	717,837,349.61	790,722,926.02	89
5212 Derechos	749,765,981.26	561,844,528.78	90
5213 Cánones y Regalías	1,438,827,982.46	439,453,336.42	91
5214 Multas	366,107,242.28	449,564,219.12	92
5216 Otros no Tributarios	249,395,154.74	235,882,538.84	93
Total Ingresos no Tributarios	3,521,933,710.35	2,477,467,549.18	
53 Ingresos de Operación			
531 Ingresos por Ventas	17,218,288.84	14,151,132.29	
5311 Venta de Bienes	17,218,288.84	14,151,132.29	94
532 Venta de Servicios	361,286,248.52	211,420,430.86	
5321 Venta de Servicios	361,286,248.52	211,420,430.86	95
Total Ingresos de Operación	378,504,537.36	225,571,563.15	
54 Ingresos de No Operación			
541 Intereses	177,130,769.89	180,936,852.39	
5411 Intereses por Préstamos	3,623,965.72	25,294,500.87	96
5412 Intereses por Depósitos	15,085,549.27	0.00	97
5413 Intereses por Títulos y Valores	158,421,254.90	155,642,351.52	98
542 Alquileres	18,007,390.13	6,621,026.00	
5421 Alquileres	18,007,390.13	6,621,026.00	99
544 Ingresos Varios de No Operación	7,002,035.00	3,172,349.79	
5441 Ingresos Varios de No Operación	7,002,035.00	3,172,349.79	100
Total Ingresos de No Operación	202,140,195.02	190,730,228.18	
55 Donaciones y Transferencias			
551 Donaciones Corrientes	15,029,450.98	11,283,527.00	
5512 Donaciones Corrientes del Sector Externo	15,029,450.98	11,283,527.00	101
552 Donaciones de Capital	1,024,347,479.52	879,449,282.56	
5522 Donaciones de Capital Recibidas del Sector Externo	1,024,347,479.52	879,449,282.56	102
553 Transferencias Corrientes	157,430,694.17	129,085,282.49	
5531 Transferencias Corrientes del Sector Público	157,430,694.17	62,632,794.62	103
5533 Transferencias Corrientes del Sector Privado	0.00	66,452,487.87	104
554 Transferencias de Capital	39,499,828.82	13,406,124.48	
5542 Transferencias de Capital Recibidas del Sector Externo	39,499,828.82	13,406,124.48	105
Total Donaciones y Transferencias	1,236,307,453.49	1,033,224,216.53	
56 Otros Ingresos			
561 Otros Ingresos	526,321,906.82	1,675,005,577.71	
5611 Ganancias	247,363,280.97	902,681,260.37	106
5612 Ingresos Varios	278,958,625.85	772,324,317.34	107
Total Otros Ingresos	526,321,906.82	1,675,005,577.71	
TOTAL INGRESOS	76,657,381,024.09	73,618,813,274.59	



Secretaría de Finanzas

REPÚBLICA DE HONDURAS
ADMINISTRACIÓN CENTRAL
ESTADO DE RENDIMIENTO FINANCIERO
DEL 01 DE ENERO AL 30 DE JUNIO DEL 2023 - 2022



(Valores en Lempiras)

Cuenta Contable	Ejercicio Actual 30/06/2023	Ejercicio Actual 30/06/2022	Nota
6 GASTOS			
61 Gastos de Consumo			
611 Servicios Personales	30,475,170,358.69	27,414,804,224.17	
6111 Remuneraciones	30,475,170,358.69	27,414,804,224.17	108
612 Servicios no Personales	3,515,461,457.96	1,947,979,540.01	
6121 Servicios Básicos	490,311,775.66	293,699,321.51	109
6122 Alquileres y Derechos	902,167,615.37	182,223,385.70	110
6123 Mantenimiento y Reparación de Bienes	73,744,584.57	72,127,600.95	111
6124 Mantenimiento y Reparación de Maquinaria y Equipo	86,102,073.89	85,133,761.18	112
6125 Servicios Técnicos y Profesionales	1,052,775,327.80	739,781,536.03	113
6126 Servicios Comerciales y Financieros	548,089,268.60	334,108,346.80	114
6127 Pasajes, Viáticos y otros Gastos de Viaje	204,690,640.92	66,190,694.03	115
6128 Impuestos, Derechos, Tasas, Gastos Judiciales y Premios	95,314,162.75	121,221,428.98	116
6129 Otros Servicios no Personales	62,266,008.40	53,493,464.83	117
613 Materiales y Suministros	1,574,625,468.34	708,954,602.40	
6131 Materiales y Suministros	1,572,616,498.95	707,204,888.23	118
6132 Materiales y Suministros Diversos	2,008,969.39	1,749,714.17	119
616 Deterioro	0.00	602,347.15	
6167 Deterioro de Inversiones	0.00	602,347.15	120
617 Pérdidas Contingenciales	742,718,315.48	272,387,736.74	
6171 Pérdidas	742,718,315.48	272,387,736.74	121
619 Baja de Activos	162,717.32	1,384,028.76	
6191 Baja de Activos	162,717.32	1,384,028.76	122
Total Gastos de Consumo	36,308,138,317.79	30,346,112,479.23	
62 Gastos Financieros de Corto Plazo			
622 Intereses de Préstamos Interno de Corto Plazo	0.00	79,487,513.16	
6221 Intereses de Préstamos del Sector Privado de Corto Plazo	0.00	79,487,513.16	123
Total Gastos Financieros de Corto Plazo	0.00	79,487,513.16	
63 Gastos Financieros de Largo Plazo			
631 Intereses por Títulos y Valores de Largo Plazo	2,343,826,800.76	7,068,650,205.15	
6311 Intereses por Títulos y Valores de Largo Plazo	2,343,826,800.76	7,068,650,205.15	124
632 Intereses de Préstamos Internos de Largo Plazo	5,635,684,780.87	3,666,721,823.61	
6321 Intereses de Préstamos del Sector Privado de Largo Plazo	110,507,414.30	6,776,465.49	125
6322 Intereses de Préstamos del Sector Público de Largo Plazo	771,837,468.55	57,928,624.14	126
6323 Comisiones y Gastos de Endeudamiento Público de Largo Plazo	317,916,274.60	409,667,388.48	127
6325 Intereses, Comisiones y Otros Gastos de Deuda Pública Externa de Largo Plazo	4,435,423,623.42	3,192,349,345.50	128
Total Gastos Financieros de Largo Plazo	7,979,511,581.63	10,735,372,028.76	
64 Donaciones, Transferencias y Subsidios			
641 Donaciones Corrientes	5,578,000.00	588,594.10	
6411 Donaciones Corrientes al Sector Público	5,578,000.00	0.00	129
6412 Donaciones Corrientes al Sector Externo	0.00	588,594.10	130
643 Transferencias Corrientes	8,668,027,287.26	6,513,940,900.43	
6431 Transferencias Corrientes al Sector Público	6,455,572,161.40	5,212,751,922.88	131
6432 Transferencias Corrientes al Sector Externo	256,099,184.47	75,853,486.10	132
6433 Transferencias Corrientes al Sector Privado	1,956,355,941.39	1,225,335,491.45	133
644 Transferencias de Capital	5,183,941,231.75	1,738,953,166.94	
6441 Transferencias de Capital al Sector Público	5,053,905,906.77	1,738,453,166.94	134
6443 Transferencias de Capital al Sector Privado	130,035,324.98	500,000.00	135
645 Subsidios Corrientes	3,071,481,753.90	347,000,881.22	
6451 Subsidios Corrientes al Sector Público	3,006,772,797.61	43,264,211.00	136
6452 Subsidios Corrientes al Sector Privado	64,708,956.29	303,736,670.22	137



Secretaría de Finanzas

REPÚBLICA DE HONDURAS
ADMINISTRACIÓN CENTRAL
ESTADO DE RENDIMIENTO FINANCIERO
DEL 01 DE ENERO AL 30 DE JUNIO DEL 2023 - 2022



(Valores en Lempiras)

Cuenta Contable		Ejercicio Actual 30/06/2023	Ejercicio Actual 30/06/2022	Nota
646	Subsidios de Capital	2,000,000,000.00	0.00	0.00
6461	Subsidios de Capital al Sector Público	2,000,000,000.00	0.00	138
	Total Donaciones, Transferencias y Subsidios	18,929,028,272.91	8,600,483,542.69	
65	Otros Gastos			
651	Otros Gastos	4,065,265,996.87	3,908,135,733.64	
6513	Otros Gastos Corrientes	3,399,689,058.87	3,260,092,248.64	139
6514	Otros Gastos de Capital	658,826,938.00	599,423,088.00	140
6517	Gastos para Atencion de Desastres o Emergencias	6,750,000.00	48,620,397.00	141
	Total Otros Gastos	4,065,265,996.87	3,908,135,733.64	
	TOTAL GASTOS	67,281,944,169.20	53,669,591,297.48	
7	Cuentas de Cierre			
71	Cuentas de Cierre			
711	Cuentas de Cierre	9,375,436,854.89	19,949,221,977.11	
711	Cuentas de Cierre	9,375,436,854.89	19,949,221,977.11	
	Total Cuentas de Cierre	9,375,436,854.89	19,949,221,977.11	
	TOTAL CUENTAS DE CIERRE	9,375,436,854.89	19,949,221,977.11	
3142	Resultados del Ejercicio	9,375,436,854.89	19,949,221,977.11	

TEGUCIGALPA M.D.C., 03 DE JULIO DEL 2023

FIRMA: _____

NOMBRE:

CONTADOR GENERAL DE LA REPÚBLICA



Secretaría de Finanzas

REPÚBLICA DE HONDURAS
ADMINISTRACIÓN CENTRAL
ESTADO DE CAMBIOS EN LOS ACTIVOS NETOS/ PATRIMONIO NETO
AL 30 DE JUNIO DEL 2023



(Valores en Lempiras)

Concepto	Capital	Reservas	Revaluos	Resultados	Totales	Nota
Saldo al 30 de junio del 2022	100,432,610,539.13	270,117,224.84	0.00	(135,970,476,597.38)	(35,267,748,833.41)	
1 Cambio en Políticas Contables/ Corrección de Errores	0.00	0.00	0.00	(9,675,116,483.40)	(9,675,116,483.40)	1
Saldo Re Expresado	100,432,610,539.13	270,117,224.84	0.00	(145,645,593,080.78)	(44,942,865,316.81)	
Cambios en los Activos Netos/ Patrimonio Neto 2022						
2 Incremento/ Disminución de Capital	4,278,801,294.59	0.00	0.00	0.00	4,278,801,294.59	2
3 Incremento/ Disminución de Reservas	0.00	(270,117,224.84)	0.00	0.00	(270,117,224.84)	3
4 Ganancia/ Pérdida por Revaluación de Propiedad	0.00	0.00	0.00	0.00	0.00	
5 Resultado del Período	0.00	0.00	0.00	9,375,436,854.89	9,375,436,854.89	4
Ingreso y Gasto Totalmente Reconocido Durante el Período	4,278,801,294.59	(270,117,224.84)	0.00	9,375,436,854.89	13,384,120,924.64	
				0.00	0.00	
Saldo al 30 de junio del 2023	104,711,411,833.72	0.00	0.00	(136,270,156,225.89)	(31,558,744,392.17)	

TEGUCIGALPA M.D.C. 03 JULIO DEL 2023

FIRMA: _____

NOMBRE:

CONTADOR GENERAL DE LA REPÚBLICA



Secretaría de Finanzas

REPÚBLICA DE HONDURAS
ADMINISTRACIÓN CENTRAL
ESTADO DE FLUJOS DE EFECTIVO
AL 30 DE JUNIO DE 2023 - 2022



(Valores en Lempiras)

Código	Descripción	Ejercicio Actual 30/06/2023	Ejercicio Anterior 30/06/2022	Nota
FLUJOS DE EFECTIVO POR ACTIVIDADES DE OPERACIÓN				
3142	Resultados del Ejercicio	9,375,436,854.89	19,949,221,977.11	
Movimientos en Capital Neto de Trabajo:				
Incrementos				
		7,231,878,185.54	1,650,006,046.29	
1131	Cuentas a Cobrar Corrientes	32,778,257.82	0.00	
1133	Documentos y Efectos por Cobrar	5,977,757.42	0.00	
1136	Otros Anticipos	0.00	1,000,855.00	
1153	Valores y Documentos	9,242,974.90	0.00	
2111	Cuentas por Pagar	1,737,104,088.13	0.00	1
2112	Remuneraciones por Pagar	33,948,166.98	0.00	
2113	Aportes y Retenciones por Pagar	0.00	200,838,301.50	
2115	Donaciones, Transferencias y Subsidios por Pagar	2,459,490,340.86	0.00	2
2118	Devoluciones por Pagar	355,643,154.40	0.00	
2131	Fondos de Terceros en Custodia y Garantía	2,513,591,052.73	1,202,620,046.74	3
2141	Cuentas por Pagar Ejercicios Anteriores	0.00	22,516,334.09	
2142	Sueldos por Pagar de Ejercicios Anteriores	84,102,392.30	1,611,489.35	
2144	Cargas Fiscales por Pagar de Ejercicios Anteriores	0.00	12,886,044.73	
2145	Transferencias y Subsidios por Pagar de Ejercicios Anteriores	0.00	146,844,400.59	
2314	Provisión Fideicomiso	0.00	61,688,574.29	
Disminuciones				
		6,188,801,642.65	9,385,990,383.12	
1131	Cuentas a Cobrar Corrientes	0.00	2,887,487,367.98	
1133	Documentos y Efectos por Cobrar	0.00	44,088,783.69	
1151	Bienes Inventariables	3,842,303,080.80	3,732,116,664.01	4
1153	Valores y Documentos	0.00	1,940,989.50	
2111	Cuentas por Pagar	0.00	518,094,576.86	
2112	Remuneraciones por Pagar	0.00	71,059,097.52	
2113	Aportes y Retenciones por Pagar	1,051,020,064.92	0.00	5
2114	Cargas Fiscales	5,313,007.28	56,661,560.00	
2115	Donaciones, Transferencias y Subsidios por Pagar	0.00	1,345,759,068.98	
2118	Devoluciones por Pagar	0.00	59,925,866.19	
2119	Otras Cuentas por Pagar	10,766,777.55	125,494,856.58	
2141	Cuentas por Pagar Ejercicios Anteriores	5,698,143.44	0.00	
2143	Contribuciones y Deducciones por Pagar de Ejercicios Anteriores	748,675,776.81	540,505,629.50	6
2144	Cargas Fiscales por Pagar de Ejercicios Anteriores	11,132,430.56	0.00	
2145	Transferencias y Subsidios por Pagar de Ejercicios Anteriores	133,000,264.22	0.00	
2171	Otros Pasivos Corrientes	17,304,004.77	2,855,922.31	
2314	Provisión Fideicomiso	363,588,092.30	0.00	
Flujos Netos de Efectivo por Actividades de Operación		10,418,513,397.78	12,213,237,640.28	
FLUJOS DE EFECTIVO POR ACTIVIDADES DE INVERSIÓN				
Incrementos				
		9,315,221,052.69	5,327,357,390.44	
1141	Fondos en Fideicomiso	8,916,444,449.49	0.00	7
1212	Patrimonio Neto de Instituciones Descentralizadas y Empresas Públicas	0.00	3,049,493,936.50	
1214	Préstamos al Sector Privado de Largo Plazo	0.00	714,146.00	
1221	Fondos de Conversión de Deuda	0.00	127,942,382.99	
1245	Equipos de Producción	0.00	348,806,782.34	
2161	Fondos en Fideicomiso por Pagar	0.00	1,421,492,069.14	
2181	Fideicomiso por Pagar de Ejercicios Anteriores	0.00	178,514,195.31	
2211	Deudas de Largo Plazo	398,776,603.20	200,393,878.16	
Disminuciones				
		19,012,360,344.88	13,587,536,554.61	
1123	Préstamos al Sector Privado de Corto Plazo	0.00	160,420,500.00	
1141	Fondos en Fideicomiso	0.00	3,017,012,569.99	
1211	Títulos y Valores a Largo Plazo	367,628,319.50	254,256,526.50	
1212	Patrimonio Neto de Instituciones Descentralizadas y Empresas Públicas	4,278,801,294.59	0.00	8
1214	Préstamos al Sector Privado de Largo Plazo	55,114,204.59	0.00	
1215	Préstamos a Instituciones del Sector Público de Largo Plazo	652,306,027.80	409,138,946.49	9
1231	Tierras y Terrenos	44,398,632.05	41,619,124.24	
1232	Edificios	556,472,001.32	7,166,176.35	10
1235	Instalaciones	7,142,155.62	951,315.10	
1241	Equipos de Oficina	72,540,530.78	62,996,559.88	
1242	Equipos Médicos y Sanitarios	109,962,814.21	101,232,150.92	
1243	Equipos Educativos y Recreativos	83,533,187.64	5,819,210.58	
1244	Equipos de Transporte	220,143,113.25	350,915,950.09	



Secretaría de Finanzas

REPÚBLICA DE HONDURAS
ADMINISTRACIÓN CENTRAL
ESTADO DE FLUJOS DE EFECTIVO
AL 30 DE JUNIO DE 2023 - 2022



(Valores en Lempiras)

Código	Descripción	Ejercicio Actual 30/06/2023	Ejercicio Anterior 30/06/2022	Nota
1245	Equipos de Producción	40,715,131.97	0.00	
1246	Equipos de Comunicaciones	103,710,250.97	37,157,674.77	
1247	Equipos de Informatica	300,294,702.65	825,454,951.41	
1248	Equipo de Seguridad	79,575,685.65	96,882.50	
1249	Equipo de Uso Militar no Bélico	296,485,620.59	104,664,988.41	
1251	Activos Biológicos	0.00	80,000.00	
1261	Equipo de Hogar / Alojamiento	33,107,218.12	62,016,088.12	
1262	Libros, Revistas y Otros Coleccionables	346,063.19	145,731.31	
1265	Herramientas Mayores	3,121,497.88	2,590,811.26	
1266	Equipo para Laboratorio No Medico	6,986,039.81	315,029.54	
1274	Carreteras, Calles y Puentes	1,302,374,042.72	341,974,379.51	11
1281	Construcciones y Mejoras de Bienes de Dominio Privado	1,305,779,977.20	1,797,560,343.37	12
1282	Construcciones y Mejoras de Bienes de Dominio Público	4,630,141,614.59	5,413,293,329.39	13
1291	Activos Intangibles	441,123,725.57	249,193,163.51	
1354	Carreteras, Calles y Puentes en Concesión	10,424,495.13	65,430,204.77	
1371	Construcciones en Concesión	398,776,603.07	119,674,013.29	
2161	Fondos en Fideicomiso por Pagar	3,000,000,000.00	0.00	14
2181	Fideicomiso por Pagar de Ejercicios Anteriores	365,479,337.59	0.00	
2231	Otros Pasivos no Corrientes	245,876,056.83	156,359,933.31	
Flujos Netos de Efectivo por Actividades de Inversión		-9,697,139,292.19	-8,260,179,164.17	
FLUJOS DE EFECTIVO POR ACTIVIDADES DE FINANCIAMIENTO				
Incrementos		38,088,507,775.50	13,007,275,521.10	
2116	Deuda Pública Interna por Pagar	13,068,365.38	0.00	
2117	Deuda Pública Externa por Pagar	0.00	1,896,548,472.93	
2148	Deuda Pública Externa por Pagar de Ejercicios Anteriores	0.00	891,227.62	
2149	Prestamos y Titulos por Pagar de Ejercicios Anteriores	0.00	119,122,336.00	
2222	Préstamos Internos del Sector Privado de Largo Plazo	454,244,371.15	0.00	
2223	Préstamos Internos del Sector Publico de Largo Plazo	23,969,703,471.17	8,807,249,102.76	15
2224	Deuda Pública Externa	9,372,690,273.21	2,183,464,381.79	16
3111	Capital	4,278,801,294.59	0.00	17
Disminuciones		15,601,838,820.38	27,562,901,116.71	
2116	Deuda Pública Interna por Pagar	0.00	438,330,337.01	
2117	Deuda Pública Externa por Pagar	2,943,653,148.08	0.00	18
2149	Prestamos y Titulos por Pagar de Ejercicios Anteriores	49,819,458.02	0.00	
2221	Deuda Pública Interna	511,461,305.64	6,251,312,510.02	19
2222	Préstamos Internos del Sector Privado de Largo Plazo	0.00	91,198,356.04	
2261	Alivios	2,151,671,200.40	1,956,354,035.44	20
3111	Capital	0.00	3,049,493,936.50	
3122	Reservas Fideicomisos	270,117,224.84	596,598.93	
3141	Resultados Acumulados de Ejercicios Anteriores	9,675,116,483.40	15,775,615,342.77	
Flujos Netos de Efectivo por Actividades de Financiamiento		22,486,668,955.12	-14,555,625,595.61	
Incremento/ (Disminución) Neta en el Efectivo y Equivalentes al Efectivo		23,208,043,060.71	-10,602,567,119.50	
Efectivo y Equivalentes al Efectivo al Inicio del Ejercicio		22,147,108,070.40	32,749,675,189.90	
Efectivo y Equivalentes al Efectivo al Final del Ejercicio		45,355,151,131.11	22,147,108,070.40	

TEGUCIGALPA M.D.C. 03 DE JULIO DEL 2023

FIRMA: _____

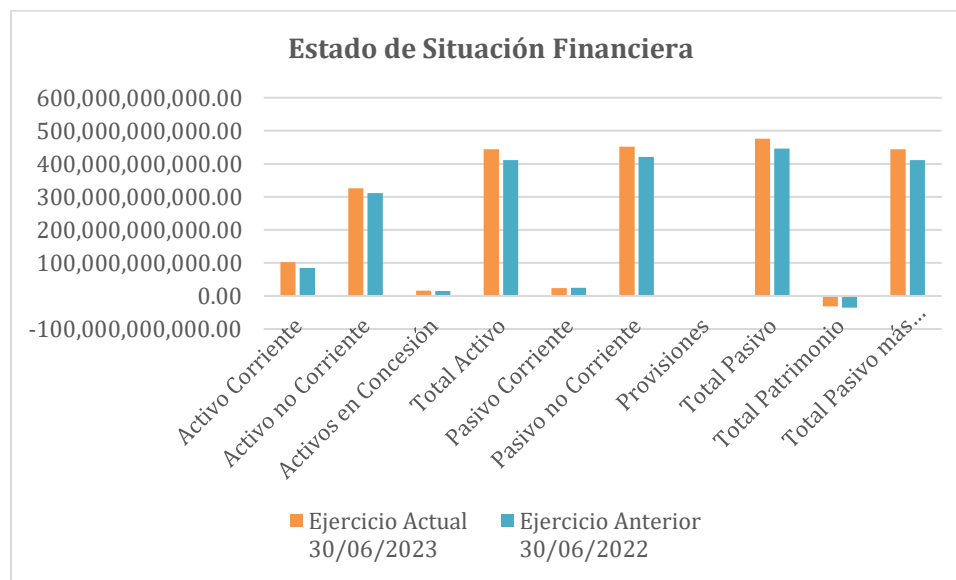
NOMBRE:

CONTADOR GENERAL DE LA REPÚBLICA

ANÁLISIS A LOS ESTADOS FINANCIEROS DE LA ADMINISTRACIÓN CENTRAL
AL 30 DE JUNIO 2023 - 2022

República de Honduras
Administración Central
Estado de Situación Financiera
Al 30 de junio 2023 - 2022

Cuenta Contable	Ejercicio Actual 30/06/2023	Ejercicio Anterior 30/06/2022	Variación
Activo Corriente	102,393,816,439.28	84,307,913,737.40	18,085,902,701.88
Activo no Corriente	326,276,775,126.21	311,284,971,273.95	14,991,803,852.26
Activos en Concesión	15,643,279,634.65	15,234,078,536.45	409,201,098.20
Total Activo	444,313,871,200.14	410,826,963,547.80	33,486,907,652.34
Pasivo Corriente	23,790,177,998.86	24,935,092,851.32	-1,144,914,852.46
Pasivo no Corriente	452,082,437,593.45	420,796,031,437.59	31,286,406,155.86
Provisiones	0.00	363,588,092.30	-363,588,092.30
Total, Pasivo	475,872,615,592.31	446,094,712,381.21	29,777,903,211.10
Total, Patrimonio	-31,558,744,392.17	-35,267,748,833.41	3,709,004,441.24
Total, Pasivo más Patrimonio	444,313,871,200.14	410,826,963,547.80	33,486,907,652.34

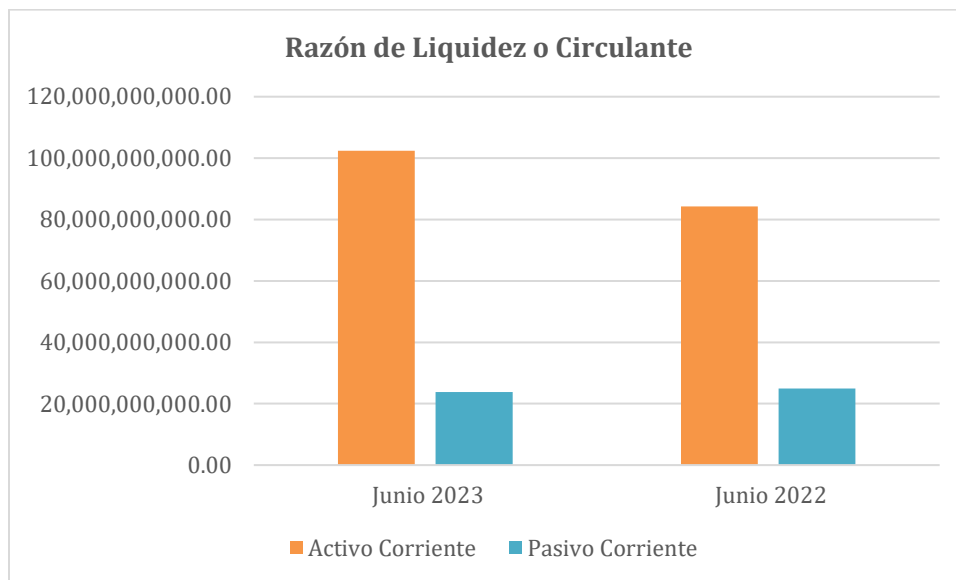


Razón de Liquidez o Circulante

Esta razón financiera mide la habilidad de la Administración Central para satisfacer sus obligaciones a corto plazo, y es una de las más utilizadas.

La razón circulante se calcula dividiendo los activos circulantes entre los pasivos circulantes. Los activos circulantes normalmente incluyen efectivo, valores negociables, cuentas por cobrar e inventarios, los pasivos circulantes se forman de cuentas por pagar, pagarés a corto plazo, vencimientos circulantes de deudas a corto plazo y otros gastos acumulados. La razón circulante indica el grado en el cual los derechos de los acreedores a corto plazo se encuentran cubiertos por los activos que se espera que se conviertan en efectivo en un periodo más o menos igual al del vencimiento de las obligaciones.

Descripción	Junio 2023	Junio 2022
Activo Corriente	102,393,816,439.28	84,307,913,737.40
Pasivo Corriente	23,790,177,998.86	24,935,092,851.32
Veces	4.30	3.38



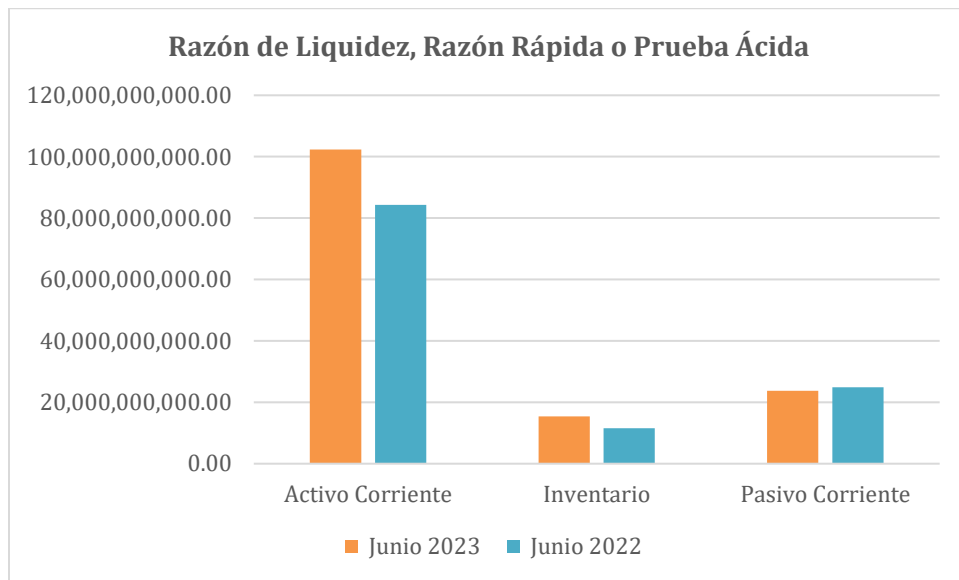
Al 30 de junio de 2023, la cobertura de los Activos Corrientes sobre los Pasivos Corrientes es de 4.30 veces, con relación al 30 de junio de 2022 que fue de 3.38 veces, existe un aumento de 0.92 de veces.

Razón de Liquidez, Razón Rápida o Prueba Ácida

Esta razón mide la habilidad de la Administración Central para liquidar sus obligaciones a corto plazo.

A diferencia de la razón anterior, ésta excluye los inventarios por ser considerada la parte menos líquida, para de igual forma medir la capacidad de pago de obligaciones a corto plazo.

Descripción	Junio 2023	Junio 2022
Activo Corriente	102,393,816,439.28	84,307,913,737.40
Inventario	15,400,765,807.54	11,567,705,701.64
Pasivo Corriente	23,790,177,998.86	24,935,092,851.32
Veces	3.66	2.92

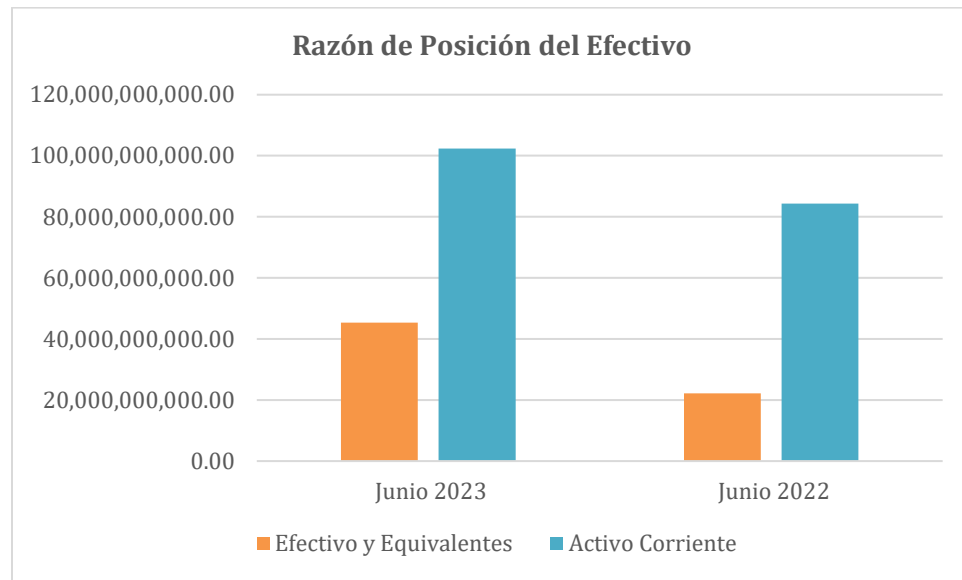


Al 30 de junio de 2023, de los Activos Corrientes cubren en 3.66 veces a los Pasivos Corrientes, y con relación al 30 de junio de 2022 que fue de 2.92 veces hay un aumento de 0.74 veces.

Razón de Posición del Efectivo

Es otro índice que mide la liquidez y muestra la relación del efectivo propiamente dicho al activo corriente y proporciona la posición del efectivo.

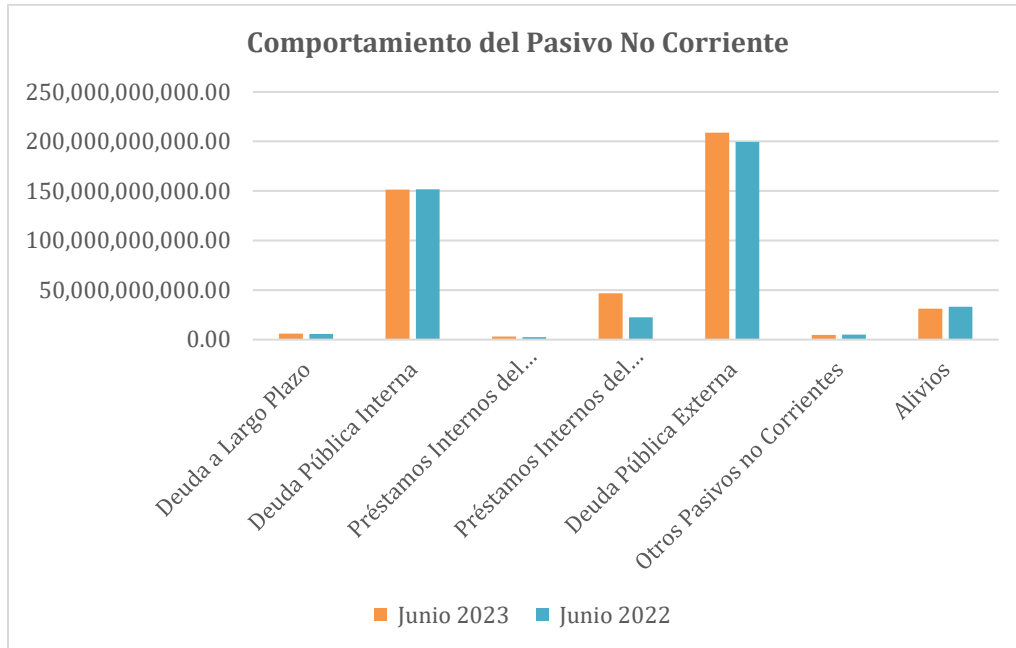
Descripción	Junio 2023	Junio 2022
Efectivo y Equivalentes	45,355,151,131.11	22,147,108,070.40
Activo Corriente	102,393,816,439.28	84,307,913,737.40
Indicador	44%	26%



Al 30 de Junio de 2023 el efectivo representa el 44% del Activo Corriente, que en relación al 30 de Junio de 2022, que fue de 26%, el indicador aumento en 18%.

Comportamiento del Pasivo no Corriente

Descripción	Junio 2023	Junio 2022	Variación
Deuda a Largo Plazo	6,044,524,226.77	5,645,747,623.57	398,776,603.20
Deuda Pública Interna	151,297,742,604.05	151,809,203,909.69	-511,461,305.64
Préstamos Internos del Sector Privado de Largo Plazo	3,092,186,620.09	2,637,942,248.94	454,244,371.15
Préstamos Internos del Sector Publico de Largo Plazo	46,625,370,036.28	22,655,666,565.11	23,969,703,471.17
Deuda Pública Externa	209,018,862,073.15	199,646,171,799.94	9,372,690,273.21
Otros Pasivos no Corrientes	4,863,268,233.82	5,109,144,290.65	-245,876,056.83
Alivios	31,140,483,799.29	33,292,154,999.69	-2,151,671,200.40
Total, Pasivo no Corriente	452,082,437,593.45	420,796,031,437.59	31,286,406,155.86



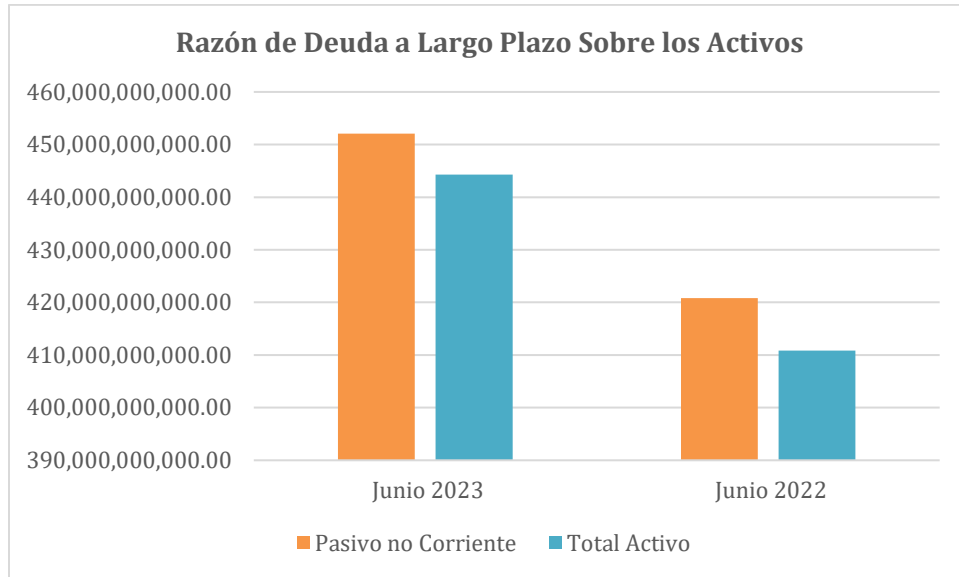
Al 30 de junio de 2023, el valor total del pasivo no corriente ascendió a L452,082,437,593.45 en comparación con el pasivo no corriente al 30 de junio de 2022, que fue de L420,796,031,437.59 aumentó en L31,286,406,155.86

El comportamiento es causado por la disminución de la Deuda Pública Interna y de los Alivios que paso de L.185,101,358,909.38 a L.182,438,226,403.34 disminuyendo en L.2,663,132,506.04 y el incremento de los Préstamos Internos del Sector Público de Largo Plazo y de la Deuda Pública Externa que paso de L.222,301,838,365.05 a L.255,644,232,109.43 aumentando en L.33,342,393,744.38

Razón de Deuda a Largo Plazo Sobre los Activos

Esta razón mide la relación porcentual entre el pasivo no corriente y los activos totales, indicando de qué forma se invierte el activo total de la Administración Central.

Descripción	Junio 2023	Junio 2022
Pasivo no Corriente	452,082,437,593.45	420,796,031,437.59
Total, Activo	444,313,871,200.14	410,826,963,547.80
Indicador	102%	102%



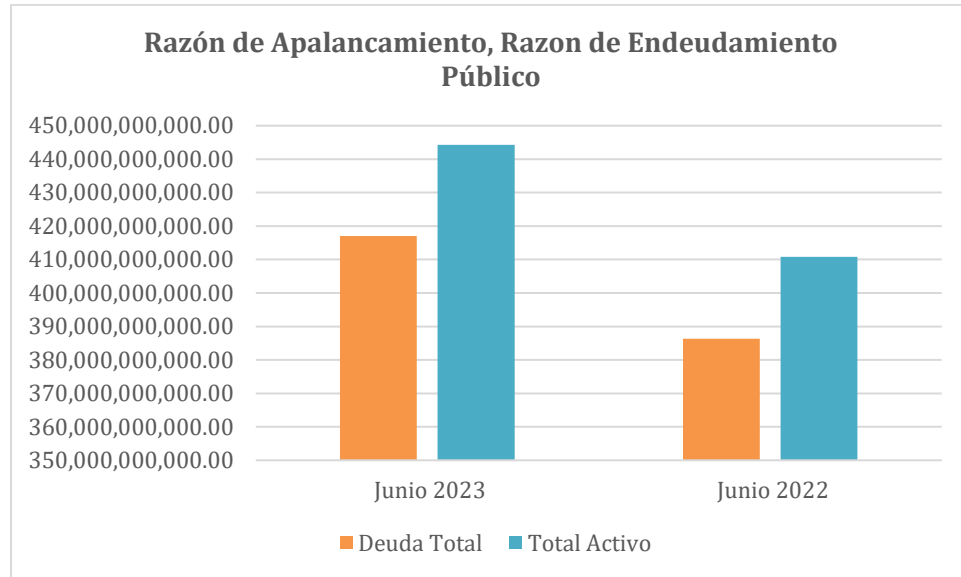
Al 30 de junio de 2023, el 100% del Activo no cubre el total del Pasivo No Corriente, teniéndose que cubrir con otro tipo de financiamiento, con relación al 30 de junio de 2022 que fue de 102% el indicador no presenta variación.

Razón de Apalancamiento, Razón de Endeudamiento Público

La razón de Apalancamiento mide el grado en el cual la Administración Central se ha financiado mediante deuda. Para aplicar esta razón financiera se toman en consideración los Activos del Estado de Situación Financiera de la Administración Central.

Representa el porcentaje de fondos de participación de los Organismos Financiadores (Deuda Pública) ya sea en el corto o largo plazo, en los activos indica qué porcentaje de los activos totales se ha financiado con recursos de terceros (endeudamiento).

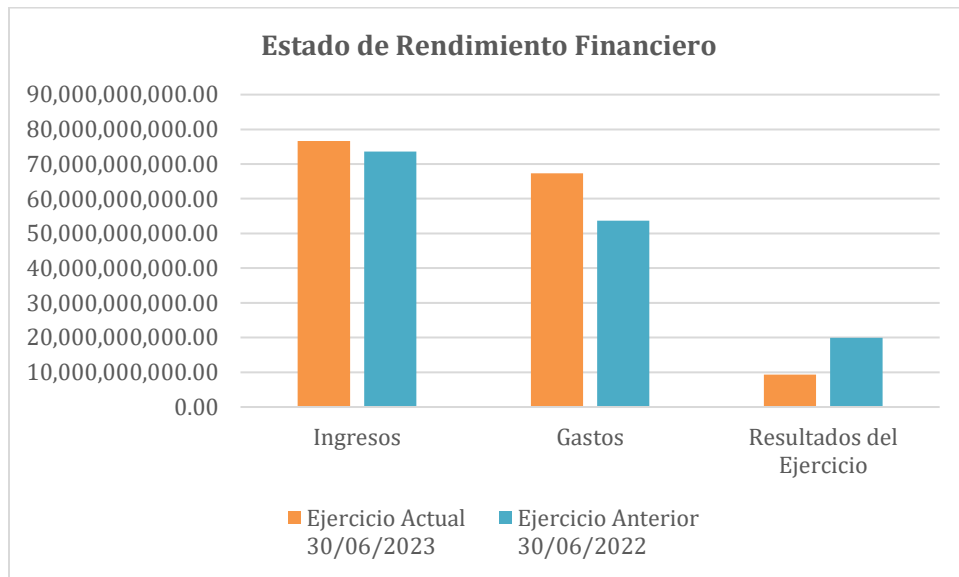
Descripción	Junio 2023	Junio 2022
Deuda Total	417,019,282,863.16	386,315,733,690.79
Total Activo	444,313,871,200.14	410,826,963,547.80
Indicador	94%	94%



Al 30 de junio de 2023, el 94% de los Activos se financió con endeudamiento público, con relación al 30 de junio de 2022, que fue de 94%, el indicador no presenta variación.

**República de Honduras
Administración Central
Estado de Rendimiento Financiero
Al 30 de junio 2023 - 2022**

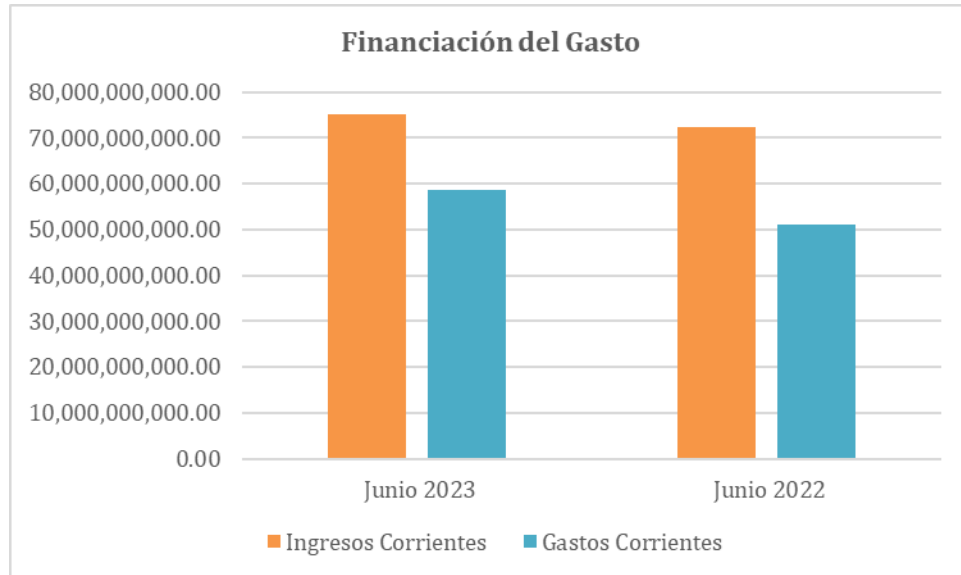
Cuenta Contable	Ejercicio Actual 30/06/2023	Ejercicio Anterior 30/06/2022	Variación
Ingresos	76,657,381,024.09	73,618,813,274.59	3,038,567,749.50
Gastos	67,281,944,169.20	53,669,591,297.48	13,612,352,871.72
Resultados del Ejercicio	9,375,436,854.89	19,949,221,977.11	-10,573,785,122.22



Financiación del Gasto

Este indicador relaciona los ingresos corrientes con los gastos corrientes e informa en qué medida los gastos se financiaron con ingresos corrientes o con deuda.

Descripción	Junio 2023	Junio 2022
Ingresos Corrientes	75,012,888,983.37	72,309,656,076.22
Gastos Corrientes	58,689,544,966.65	51,008,220,532.89
Indicador	78.24%	70.54%

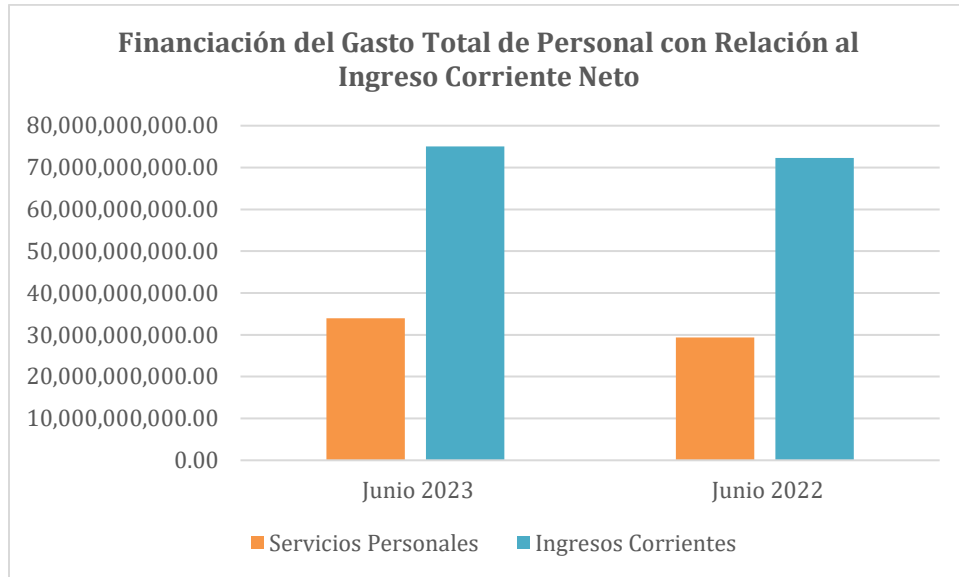


Del 01 de enero al 30 de junio de 2023 del 100% de los Ingresos Corrientes el 78.24% fue para cubrir Gastos Corriente, y con relación al porcentaje que se cubrió de los ingresos del 01 de enero al 30 de junio de 2022 que fue de 70.54% el indicador aumento en 7.70%.

Financiamiento del Gasto de Personal con relación al Ingreso Corriente Neto

Este indicador relaciona los ingresos corrientes con los gastos totales de personal, e informa en qué medida los gastos se financiaron con ingresos corrientes.

Descripción	Junio 2023	Junio 2022
Servicios Personales	33,990,631,816.65	29,362,783,764.18
Ingresos Corrientes	75,012,888,983.37	72,309,656,076.22
Indicador	45.31%	40.61%

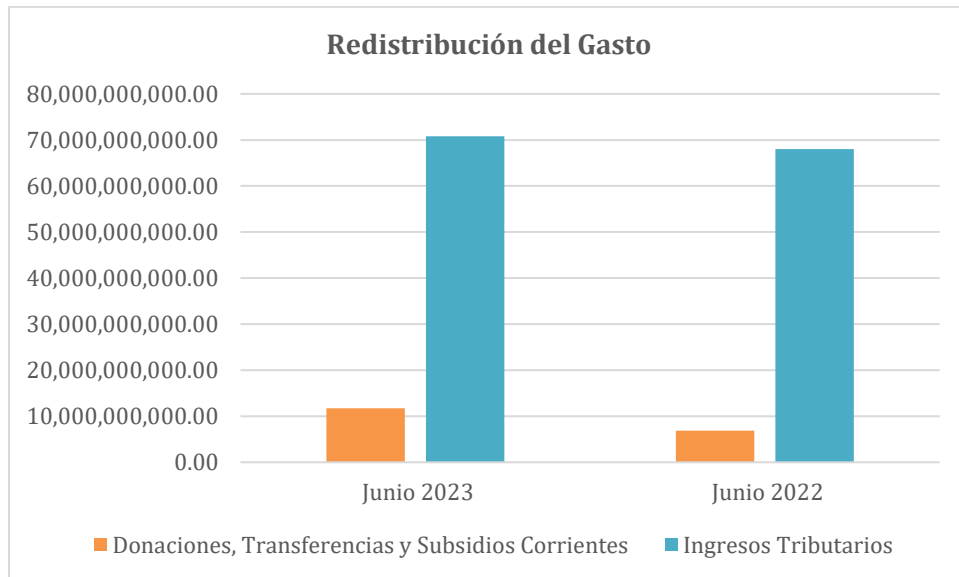


Del 01 de enero al 30 de junio de 2023 del 100% de los Ingresos Corrientes el 45.31% fue para cubrir los Gastos de Personal, con relación al porcentaje que se cubrió de los ingresos del 01 de enero al 30 de junio de 2022 que fue de 40.61 el indicador aumento en un 4.70%.

Redistribución del Gasto

El indicador de redistribución del gasto relaciona las Donaciones, Transferencias y Subsidios Corrientes con los Ingresos Tributarios e informa en qué medida los impuestos pagados por los contribuyentes se destinan a satisfacer las necesidades públicas, sin que exista una contraprestación de bienes, servicios o derechos a favor de quien transfiere los recursos.

Descripción	Junio 2023	Junio 2022
Donaciones, Transferencias y Subsidios Corrientes	11,745,087,041.16	6,861,530,375.75
Ingresos Tributarios	70,792,173,221.05	68,016,814,139.84
Indicador	16.59%	10.09%



Del 01 de enero al 30 de junio de 2023 de los Ingresos Tributarios el 16.59% se destinaron a Donaciones, Transferencias y Subsidio, con relación al porcentaje que se destinó de los ingresos del 01 de enero al 30 de junio de 2022, que fue de 10.09% el indicador aumento en un 6.50%

TEGUCIGALPA M.D.C. 03 DE JULIO DEL 2023

FIRMA: _____

NOMBRE:

CONTADOR GENERAL DE LA REPÚBLICA

CAPÍTULO II

NOTAS A LOS

ESTADOS FINANCIEROS

**NOTAS AL ESTADO DE SITUACIÓN FINANCIERA Y AL ESTADO DE RENDIMIENTO
FINANCIERO DE LA ADMINISTRACIÓN CENTRAL
AL 30 DE JUNIO 2023**

NOTA 1

1112 Bancos

El artículo No. 355 de la Constitución de la República y el No. 84 de la Ley Orgánica del Presupuesto contemplan que todos los fondos del Sector Público deberán depositarse en el sistema de Cuenta Única de Tesorería (CUT) que abrirá la Tesorería General de la República en el Banco Central de Honduras.

La Secretaría de Finanzas tiene aperturadas en el Banco Central de Honduras, cuentas en moneda nacional, cuentas en moneda extranjera, cuentas especiales y otras cuentas, administradas por la Tesorería General de la República, para fines específicos y plenamente justificados y está integrada por las subcuentas:

Código	Descripción	30/06/2023	30/06/2022	Variación
11121	Cuenta Única de la Tesorería (CUT)	35,833,060,274.51	12,361,729,657.04	23,471,330,617.47
11122	Cuentas en Moneda Nacional	535,415,659.80	1,379,915,063.24	-844,499,403.44
11123	Cuentas en Moneda Extranjera	184,003,165.41	181,475,716.35	2,527,449.06
11125	Cuentas Especiales	8,473,856,526.24	7,875,638,254.15	598,218,272.09
11128	Otras Cuentas Bancarias	328,815,505.15	348,349,379.62	-19,533,874.47
Totales		45,355,151,131.11	22,147,108,070.40	23,208,043,060.71

11121 Cuenta Única de Tesorería (CUT)

Tiene como principal propósito racionalizar el manejo de los fondos públicos, mediante la centralización de la liquidez en la Secretaría de Finanzas, permitiendo eliminar recursos ociosos, si los hubiere, derivados de la multiplicidad de cuentas individuales en las instituciones y unidades ejecutoras.

El saldo de la cuenta refleja la disponibilidad de efectivo en moneda nacional y moneda extranjera, en las cuentas bancarias aperturadas en el Banco Central de Honduras y a nivel del Sistema de Administración Financiera Integrada (SIAFI) la disponibilidad se refleja en libretas que pertenecen a las instituciones de la Administración Central, Instituciones Descentralizadas,

Empresas Públicas, Universidades y la Alcaldía Municipal del Distrito Central que operan con la CUT:

Descripción	30/06/2023	30/06/2022	Variación
SalDOS en Moneda Nacional			
Administración Central	29,725,382,016.77	687,574,209.95	29,037,807,806.82
Alcaldía Municipal del Distrito Central	0.69	471,093.08	-471,092.39
Comisión Nacional Pro Instalaciones Deportivas y Mejoramiento del Deporte	16,370,622.23	7,476,059.49	8,894,562.74
Comisión para la Defensa y la Promoción de la Competencia.	31,060,660.63	18,327,231.19	12,733,429.44
Confederación Deportiva Autónoma de Honduras	4,139,882.44	69,214.16	4,070,668.28
Consejo Nacional Supervisor de Cooperativas.	50,562,276.86	42,234,135.81	8,328,141.05
Comité Nac.de Prevenc.Contra Tortura, Tratos Crueles, Inho Degradantes	24045.27	923.96	23,121.31
Empresa de Correos de Honduras	7,716,514.50	3,217,495.96	4,499,018.54
Empresa Nacional de Energía Eléctrica	2,621,089,294.15	1,216,620,033.05	1,404,469,261.10
Empresa Nacional Portuaria	65,595,367.82	55,724,313.40	9,871,054.42
Ferrocarril Nacional de Honduras	3,335,618.07	2,975,173.19	360,444.88
Instituto Hondureño de Antropología e Historia	19,740,445.90	7,415,647.69	12,324,798.21
Instituto Hondureño de Ciencia, Tecnología e Innovación	27,411,356.29	11,256,167.29	16,155,189.00
Instituto Hondureño de Mercadeo Agrícola	42,389,839.95	33,278,623.95	9,111,216.00
Instituto Hondureño de Turismo	370,141,862.39	238,048,277.89	132,093,584.50
Instituto Hondureño para la Prevención y Tratamiento del Alcohol Drogas y Familia	19,046,296.76	9,291,670.02	9,754,626.74

Descripción	30/06/2023	30/06/2022	Variación
Instituto Nacional Agrario	65,547,023.86	88,373,134.78	-22,826,110.92
Instituto Nacional de Estadísticas	79,223,395.90	57,837,453.65	21,385,942.25
Instituto Nacional de la Mujer	9,115,058.55	5,765,713.62	3,349,344.93
Servicio Autónomo Nacional de Acueductos y Alcantarillados	44,490,070.56	184,150,949.24	-139,660,878.68
Suplidora Nacional de Productos Básicos	40,619,903.25	6,896,364.01	33,723,539.24
Universidad de Ciencias Forestales	18,724,581.49	22,434,278.19	-3,709,696.70
Universidad Nacional de Agricultura	181,957,142.12	175,669,226.26	6,287,915.86
Sub Total	33,443,683,276.45	2,875,107,389.83	30,568,575,886.62
Saldos en Dólares			
Administración Central	872,122,577.62	8,560,863,091.34	-7,688,740,513.72
Alcaldía Municipal del Distrito Central	790,236.4	-0.01	790,236.41
Confederación Deportiva Autónoma de Honduras	4,038.84	4,038.84	0.00
Empresa de Correos de Honduras	6,804,185.25	2,194,285.21	4,609,900.04
Empresa Nacional de Energía Eléctrica	22,417,831.21	9,086,546.21	13,331,285.00
Empresa Nacional Portuaria	1,140,935,468.44	729,191,170.64	411,744,297.80
Instituto Hondureño de Ciencia, Tecnología e Innovación	1,139.62	1,097.96	41.66
Instituto Hondureño de Turismo	265,880,687.71	2,645,173.61	263,235,514.10
Instituto Nacional Agrario	127.17	76.57	50.60
Instituto Nacional de Estadísticas	74,513.37	73,714.35	799.02
Instituto Nacional de la Mujer	12,236.40	12,236.40	0.00
Universidad de Ciencias Forestales	5,001,021.92	4,625,796.20	375,225.72
Universidad Nacional de Agricultura	26,491.32	26,215.43	275.89
Sub Total	2,314,070,555.27	9,308,723,442.75	-6,994,652,887.48
Saldos en Euros			0.00

Descripción	30/06/2023	30/06/2022	Variación
Administración Central	74,387,105.87	177,203,149.19	-102,816,043.32
Empresa Nacional de Energía Eléctrica	631,790.49	437,215.35	194,575.14
Empresa Nacional Portuaria	83,718.14	39,581.44	44,136.70
Instituto Hondureño de Turismo	203,828.29	218,878.48	-15,050.19
Sub Total	75,306,442.79	177,898,824.46	-102,592,381.67
Totales	35,833,060,274.51	12,361,729,657.04	23,471,330,617.47

El saldo de las libretas de Instituciones Descentralizadas, Empresas Públicas, Universidades y la Alcaldía Municipal del Distrito Central registradas en la subcuenta 11121 Cuenta Única de Tesorería, debe ser consistente con la sumatoria de saldos que estas instituciones tienen registradas en la subcuenta 21313 Fondos de Terceros en la CUT, la diferencia reflejada entre las dos subcuentas se debe a:

- En la Alcaldía Municipal del Distrito Central, se debe a que la Secretaría de Finanzas como institución relacionada, no ha registrado en el Sistema de Administración Financiera Integrada, los documentos de ejecución del gasto (F-01) por el traslado de los fondos de la Cuenta Especial a las Libretas Operativas de la Cuenta Única del Tesoro; traslados que se realizaron durante la gestión 2023.
- En la Empresa Nacional de Energía Eléctrica, se debe a que la Secretaría de Energía como institución relacionada, no ha registrado en el Sistema de Administración Financiera Integrada, en su totalidad los documentos de ejecución del gasto (F-01) por el traslado de los fondos de la Cuenta Especial a las Libretas Operativas de la Cuenta Única del Tesoro; traslados que se realizaron durante la gestión 2023, para proyectos financiados con fondos externos; y asientos manuales registrados para la corrección de la cuenta contable Cuenta por Cobrar corrientes por documentos que combinaron dos entes contables.
- En la Empresa Nacional Portuaria, por traslados entre libretas (TRL) generados automáticamente por la compensación de retenciones aplicadas incorrectamente en documentos de ejecución de gastos (F-01) de instituciones de la Administración Central.
- En la Universidad Nacional de Agricultura, por traslados entre libretas (TRL) generados automáticamente por la compensación de retenciones aplicadas incorrectamente en

documentos de ejecución de gastos (F-01) de instituciones de la Administración Central.

Libretas en Moneda Nacional

Aumentos:

- Por Transferencias entre Cuentas (TEC) otorgadas por las cuentas especiales para la ejecución de los proyectos administrados por las Instituciones del Sector Público.
- Transferencias entre Cuentas (TEC) recibidas de la Cuenta General de Ingresos por concepto de ingresos tributarios y no tributarios.
- Transferencias entre Libretas (TRL) que se realizan de la libreta principal de la Tesorería General de la República a las libretas de las instituciones de la Administración Central.
- Depósitos realizados por las instituciones Descentralizadas que operan con la Cuenta Única de Tesorería (CUT).

Disminuciones:

- Por pago de gastos presupuestados por las instituciones de la Administración Central, realizados mediante Transferencias Bancarias (TRB).
- Pagos del servicio de la deuda pública interna de la Administración Central.
- Pago de comisiones bancarias mediante débitos de ajuste realizados por TGR y registrados contablemente por las instituciones del sector público, y las comisiones bancarias cobradas por BCH registradas mediante F01 de regularización por la Secretaría de Finanzas.

Libretas en Moneda Extranjera

Aumentos:

- Transferencias entre Cuentas (TEC) otorgadas por las cuentas especiales para la ejecución de los proyectos administrados por las Instituciones del Sector Público.
- Registro de la fluctuación cambiaria del tipo de cambio del dólar y otras monedas, con respecto al Lempira.

Disminuciones:

- Pagos del servicio de la deuda pública externa de la Administración Central.
- Pagos de honorarios y sueldos del personal de los consulados de Honduras en el exterior.

11122 Cuentas en Moneda Nacional

Son cuentas recaudadoras habilitadas exclusivamente para la recepción de fondos, contra estas cuentas no se podrá girar ningún pago.

La apertura de estas cuentas es autorizada por el Secretario (a) y los subsecretarios de Estado en el Despacho de Finanzas; estas cuentas son administradas por la Dirección General de Crédito Público y solicitadas por las unidades ejecutoras para la ejecución de programas y proyectos.

Código	Descripción	30/06/2023	30/06/2022	Variación
2018000012	Hospital San Isidro	1,796,134.00	0.00	1,796,134.00
2026000027	Hospital del Progreso	0.00	1,657,829.00	-1,657,829.00
2025000032	Hospital Mario Catarino Rivas	727,795.00	0.00	727,795.00
2017000035	Región Sanitaria No. 13	22,640.00	0.00	22,640.00
2017000041	Hospital Juan Manuel Gálvez	0.00	484,413.00	-484,413.00
1011000051	Hospital Regional Gabriela Alvarado	446,982.00	0.00	446,982.00
11101013000050	Región Departamental Sanitaria No. 6 Choluteca	1,410,823.00	0.00	1,410,823.00
1024000064	Secretaria de Región Sanitaria de Intibucá	5,249.00	0.00	5,249.00
111013000077	Hospital del Sur	169,607.00	0.00	169,607.00
2007000064	Hospital Manuel de Jesús Subirana	1,131,095.00	0.00	1,131,095.00
2005000077	Hospital Santa Teresa	0.00	45,558.00	-45,558.00
2015000078	Fondos Recuperados Hospital San Francisco	0.00	2,944,175.00	-2,944,175.00

Código	Descripción	30/06/2023	30/06/2022	Variación
20050000091	Fondos Recuperados Región Sanitaria No. 2	149,041.00	29,591.00	119,450.00
11101012000014	Salud Fondos Recuperados Región Departamental	58,639.00	0.00	58,639.00
11102020000134	Comisión Reguladora de Energía Eléctrica/para Regularizar	3,660,570.22	3,660,570.22	0.00
20350000169	Región Sanitaria Departamental No. 12 de la Paz	70,224.07	0.00	70,224.07
11102020000185	Programa Presidencial Ciudad Mujer	31,938.00	31,938.00	0.00
1102020000290	Programa Ciudad Mujer Convenios de Cooperación	63,760.00	63,760.00	0.00
11101020000321	SF Fondos Pro-Fortalecimiento Fideicomiso Corasur	16,177,951.97	16,177,951.97	0.00
20290000103	Hospital de Tela	99,517.70	0.00	99,517.70
20140000204	Región Sanitaria Departamental de Valle	149,172.11	0.00	149,172.11
20010000277	Cuota de Recuperación Región Departamental F.M. Salud Publica	51,191.65	0.00	51,191.65
20060000297	Hospital regional de Atlántida	440,972.00	0.00	440,972.00
20110000465	Región Sanitaria Departamental del Paraíso	16,287.10	0.00	16,287.10
20010000517	Cuenta Especial de Ingresos Propios Hospital Santa Rosita	2,109,555.00	0.00	2,109,555.00
20010000644	Fondo de Recup. Nacional del Tórax	54,718.35	1,764,189.00	-1,709,470.65
111050000693	Cuenta Especial Fondo Recuperado Hospital Ocotepeque	2,153,853.10	0.00	2,153,853.10
11102010000700	Empresa Nacional de Artes Gráficas (ENAG)Para Regularizar	32,139,396.45	2,729,909.77	29,409,486.68
11102010001081	Cuerpo de Bomberos Cuenta General	57,130,872.28	7,915,798.39	49,215,073.89
11101020001458	TGR-Cuenta General De Ingresos SIIF-2002-2	62,014,321.62	36,958,696.65	25,055,624.97

Código	Descripción	30/06/2023	30/06/2022	Variación
11101020001571	TGR-Fondo Especial Para Devolución de Tributos Aplicables al Consumo	17,836,514.37	17,836,514.37	0.00
3100061914	Región Departamental de Islas de la Bahía	25,790.00	178,487.00	-152,697.00
11101020002081	TGR-Fondo de Tasa de Seguridad Poblacional	163,719.54	942,778,353.25	-942,614,633.71
11101020002349	SF-Programa. Apoyo Presupuesto Sect. Seg. Aliment. Nutric.	330,350,912.55	330,350,912.55	0.00
11102010003203	IHTT Instituto Hondureño Del Transporte Terrestre	4,441,283.41	14,249,041.76	-9,807,758.35
111070005836	AF de Fondos Recuperados Región Departamental	257,759.00	0.00	257,759.00
11101010010667	Fuerzas Armadas/Industria Militar.	57,374.31	57,374.31	0.00
Totales		535,415,659.80	1,379,915,063.24	-844,499,403.44

Las variaciones de la cuenta se realizan con base en el lineamiento firmado el 15 de enero 2023, las cuentas con una variación igual o mayor a L. 1,000,000.00 que a continuación se detallan:

Aumentos:

- La cuenta bancaria 2018000012 Hospital San Isidro, corresponde al registro de los ingresos propios del hospital.
- La cuenta bancaria 11101013000050 Región Departamental Sanitaria No. 6 Choluteca Incorporación de recursos propios para la región sanitaria departamento Choluteca.
- La cuenta bancaria 020070000064 Hospital Manuel de Jesús Subirana, corresponde al registro de los ingresos por recursos propios
- La cuenta bancaria 20010000517 Cuenta Especial de Ingresos Propios Hospital Santa Rosita corresponde al registro de los ingresos por recursos propios.
- La cuenta bancaria 111050000693 Cuenta Especial Fondo Recuperado Hospital Ocotepeque, corresponde al registro de los ingresos por recursos propios del hospital.
- La cuenta bancaria 11101020000700 Empresa Nacional de Artes Gráficas (ENAG) corresponden al registro de los ingresos propios.

- La cuenta bancaria 11102010001081 Cuerpo de Bomberos Cuenta General, corresponde al registro de los ingresos propios, correspondiente al año 2022.
- La cuenta bancaria 11101020001458 TGR-Cuenta General De Ingresos SIIF-2002-2, corresponde a que no se han realizado las transferencias al final del día, de esta cuenta a la cuenta pagadora.

Disminuciones:

- La cuenta bancaria 020260000027 Hospital del Progreso, la disminución corresponde al registro de los gastos del hospital.
- La cuenta bancaria 20150000078 Fondos Recuperados Hospital San Francisco, la disminución corresponde al registro de los gastos ejecutados.
- La cuenta bancaria 20010000644 Fondo de Recup. Nacional del Tórax, la disminución corresponde al registro de los gastos ejecutados.
- La cuenta bancaria 11101020002081 TGR-Fondo de Tasa de Seguridad Poblacional, la disminución corresponde al traslado de los fondos a la Cuenta Unica del Tesoro por Banco Central de Honduras como banco Fiduciario, por la liquidación de los fideicomisos, con base al Decreto Ejecutivo PCM-009-2022, Decreto Legislativo No.66-2022 y el Acuerdo Ejecutivo No.395-2022 que contiene su Reglamento.
- La cuenta bancaria 11102010003203 IHTT Instituto Hondureño del Transporte Terrestre, corresponde al registro de los gastos por parte de la institución.

11123 Cuentas en Moneda Extranjera

Estas cuentas bancarias son aperturadas en dólares y sus saldos se presentan en moneda nacional, la apertura de estas cuentas es autorizada por el señor (a) ministro (a) y los subsecretarios de Estado en el Despacho de Finanzas; estas cuentas son administradas por la Dirección General de Crédito Público y solicitadas por las unidades ejecutoras para la ejecución de programas y proyectos. Cuando se crean estas cuentas a través del BCH también la unidad ejecutora solicita a la TGR la creación de libretas en la CUT para realizar los traslados de la cuenta moneda extranjera a esas libretas.

Cuenta	Descripción	30/06/2023	30/06/2022	Variación
11101220000341	CSJ Proyecto de Apoyo al Sector Justicia	5,797,340.57	5,797,340.57	0.00
11101200002266	TGR-Cuenta En Dólares 2002-2	69,910,578.82	67,383,129.76	2,527,449.06
11101200003831	SAG-Proyecto PBPR Convenio 3940-0-HO	903,415.47	903,415.47	0.00
11101200006636	Programa de Mitigación de Desastres Naturales en el Distrito Central	0.01	0.01	0.00
210000201109912	Fondo Contra Valor 2KR (JAPON)	107,391,830.54	107,391,830.54	0.00
Totales		184,003,165.41	181,475,716.35	2,527,449.06

La variación de la cuenta bancaria 11101200002266 TGR-Cuenta en dólares 2002-2, corresponde a un aumento por las transferencias recibidas en la cuenta en dólares de la Tesorería General de la República para realizar diferentes pagos.

11125 Cuentas Especiales

Se denominan cuentas bancarias especiales porque se aperturan para dar cumplimiento a requisitos de convenios de financiamiento externo reembolsable y no reembolsable, y son aperturadas en dólares americanos y euros. Los titulares de las cuentas bancarias especiales serán la Tesorería General de la República o las Gerencias Administrativas que son unidades ejecutoras de proyectos.

Existe una cuenta bancaria especial por cada convenio de financiamiento externos suscrito por el Gobierno de Honduras.

La apertura de estas cuentas es autorizada por el señor (a) ministro (a) y los subsecretarios de Estado en el Despacho de Finanzas; estas cuentas son administradas por la Dirección General de Crédito Público y solicitadas por las unidades ejecutoras para la ejecución de programas y proyectos.

Cuenta	Descripción	30/06/2023	30/06/2022	Variación
11101220000242	SF-CONTRATO DE DESENDERUDAMIENTO Y DESARROLLO	29,998,174.23	28,846,117.47	1,152,056.76

Cuenta	Descripción	30/06/2023	30/06/2022	Variación
11101220000404	SF-DCI-ALA/2015 369-566 LAIF PROYECTO CARRETERAS SOSTENIBLES HONDURAS	264,434.84	254,279.43	10,155.41
11101220000447	SF BMZ-2016 65348 CONVIVENCIA. ESP.SEGURIDAD JOVOVENES. EN HONDURAS II (CONVIVIR II)	2,275,230.93	3,976,376.18	-1,701,145.25
11102010001065	TRIBUNAL SUPERIOR DE CUENTAS	0.01	0.01	0.00
1110200001812	Fecha FFONDO DE APOYO PARA LA REDUCCION DE LA POBREZA ALIVIO DE LA DEUDA HIPC	314,808,766.68	312,362,580.70	2,446,185.98
11101020001881	SF- ALIVIO DEUDA CLUB DE PARIS-HIPC, RDO. DGCP	128,046,407.77	110,464,623.43	17,581,784.34
11101020002071	SF PHASING-OUT DEL PROGRAMA DE APOYO A LA SEGURIDAD ALIMENTARIA (PASAH)	3,142,069.15	3,142,069.15	0.00
11101020002251	SF-PROGRAMA DE APOYO PRESUPUESTARIO AL SECTOR FORESTAL (PAPSFOR)	42,451,168.94	42,451,168.94	0.00
11101020002616	SF-EURO EMPLEO DCI/2018/040-697 ACC. EMPLEO MEJORA. HABILIDADES LABORALES. EMPRENDEDORES HN	836,411,359.43	678,778,453.02	157,632,906.41
11101020002624	SF-EUROSAN DEL/LA-2019/40840 PROGRAMA. APOYO. PRESIDENCIAL. SEGURIDAD SEGURIDAD ALIMENTARIA NUTRICIONAL.	468,545,831.78	397,980,917.51	70,564,914.27
11101200003009	FONDO COMUN COOPERANTES PLAN TODOS CON EDUCACION (EFA/FTI) HONDURAS 2003-2015	40,825.51	40,508.28	317.23
11101200003963	COMBATE MAL DE CHAGAS MEDIANTE MEJORAMIENTO DE VIVIENDAS	1,538,625.25	1,526,669.53	11,955.72
11101200005291	SF-DIRECCION GENERAL DE PESCA-2007	4,847,992.84	4,810,322.06	37,670.78

Cuenta	Descripción	30/06/2023	30/06/2022	Variación
11101200005753	SF-CUENTA ESPECIAL CREDITO 4465-HO, PROYECTO COMPETIVIDAD RURAL, RDO.DGCP	1,395.43	1,384.59	10.84
11101200006121	SF-PROGRAMA SECTORIAL DE AGUA Y SANEAMIENTO (PRIMER PRESTAMO)	0.01	0.01	0.00
11101200006261	PROYECTO INFRAESTRUCTURA RURAL (PIR) BCIE 1736	0.01	0.01	0.00
11101200006318	SF-PROGRAMA VIAL DEL CORREDOR AGRICOLA TEGUCIGAL	0.07	0.00	0.07
11101200006903	SF-PROGRAMA DE AGUA Y SANEAMIENTO RURAL GTR/WS-12	0.01	0.00	0.01
11101200007101	PROGRAMA DE DESARROLLO RURAL SOSTENIBLE PARA LA REGION SUR (EMPRENDESUR)	0.01	0.01	0.00
11101200007111	SF-PROGRAMA DE APOYO A LA RED DE PROTECCION SOCIA	0.05	0.00	0.05
11101200007128	SF- FORTALECIMIENTO DE LA RED HOSPITALARIA MATERNO INFANTIL 2743/BL-HO	54.08	53.66	0.42
11101200007136	SF-PROGRAMA DE APOYO A LA IMPLEMENTACION DE LA POLITICA INTEGRAL DE CONVIVENCIA Y SEGURIDAD CIUDADANA	1,758.24	1,744.58	13.66
11101200007276	SF-PROYECTO MUNICIPIOS MAS SEGUROS	853.93	847.29	6.64
11101200007292	SF-PROYECTO DE APOYO INSTITUCIONAL A COALIANZA Y LA CONSOLIDACIÓN DE SU CARTERA DE PROYECTOS	1,327.84	1,317.52	10.32
11101200007306	SF-PROYECTO PROTECCION SOCIAL APOYO AL PROGRAMA BONO 10,000-PRAF	0.01	0.01	0.00
11101200007322	SF-PROGRAMA DE DESARROLLO AGRICOLA BAJO RIEGO	73,743,171.97	72,252,728.53	1,490,443.44
11101200007349	SF-MEJORAMIENTO DE LA GESTION PUBLICA PRESUPUESTO Y CRÉDITO	0.01	0.01	0.00

Cuenta	Descripción	30/06/2023	30/06/2022	Variación
11101200007357	SF-PLAN DE REESTRUCTURACIÓN DE LA DIRECCIÓN EJECUT	0.01	0.00	0.01
11101200007403	SF-PROGRAMA DE DESARROLLO RURAL SOSTENIBLE PARA LA REGION DEL SUR	0.01	0.01	0.00
11101200007438	SF-PROGRAMA DE PUEBLOS INDIGENAS Y AFROHONDUREÑOS Y CAMBIO CLIMÁTICO	51,256.98	50,858.69	398.29
11101200007446	SF-PROYECTO MUNICIPIOS MAS SEGUROS	0.01	0.01	0.00
11101200007462	SF-PROGRAMA DE TRANSPORTE PÚBLICO PARA EL DISTRITO	294,021.33	17.07	294,004.26
11101200007470	SF-PROGRAMA DE MEJORAMIENTO DEL ACCESO Y CALIDAD DE SERVICIOS Y REDES DE SALUD	0.01	0.01	0.00
11101200007608	SF-PROYECTO GESTIÓN DE RIESGOS DE DESASTRES	0.01	0.01	0.00
11101200007624	SF-PROYECTO DE COMPETITIVIDAD Y DESARROLLO SOSTENIBLE DEL CORREDOR FRONTERIZO SUR OCCIDENTAL PRO-LENCA	3,422,341.22	22,752,306.31	-19,329,965.09
11101200007632	SF-DONACION CONCESIONARIA VIAL DE HONDURAS	13,694.29	13,587.88	106.41
11101200007659	SF-PROGRAMA DE APOYO A LA GESTIÓN BASADA EN RESULTADOS A NIVEL MUNICIPAL	0.01	0.01	0.00
11101200007683	SF PROGRAMA DE TRANSPORTE PUBLICO PARA EL DISTRITO CENTRAL (TRANS-450)	0.01	0.01	0.00
11101200007691	SF-APOYO A LA INTEGRACIÓN DE HONDURAS EN EL MERCADO ELÉCTRICO REGIONAL	776.25	770.22	6.03
11101200007705	SF-PROGRAMA SALUD MESOAMÉRICA 2015	3,995,900.96	3,964,851.26	31,049.70

Cuenta	Descripción	30/06/2023	30/06/2022	Variación
11101200007713	SF-PROYECTO SOCIAL DE INCLUSIÓN A LA EDUCACIÓN SUPERIOR	0.01	0.01	0.00
11101200007748	SF-POTENCIANDO EL DESARROLLO ENDOGENO CON IDENTIDAD TERRITORIAL	1,336.20	1,325.81	10.39
11101200007934	SF-APOYO AL PROYECTO DE REHABILITACIÓN Y REPOTENCIACIÓN DEL COMPLEJO HIDROELECTRICO CAÑAVERAL-RIO LINDO	0.01	0.01	0.00
11101200007942	SF- PROYECTO DE REHABILITACIÓN Y REPOTENCIACIÓN DEL COMPLEJO HIDROELÉCTRICO CAÑAVERAL-RIO LINDO	2,573,438.00	9,930,117.47	-7,356,679.47
11101200007969	SF-CERTIFICACIÓN DE CENTRO DE NIÑEZ Y ADOLESCENCIA	0.01	0.00	0.01
11101200008019	TCM-FINANCIAMIENTO ADICIONAL PARA EL PROYECTO DE PROTECCION SOCIAL	0.01	0.01	0.00
11101200008027	FORTALECIMIENTO INSTITUCIONAL- FINANCIAMIENTO ADICIONAL PARA EL PROYECTO DE PROTECCION SOCIAL	0.01	0.01	0.00
11101200008043	PROYECTO DE CARRETERAS SOSTENIBLES EN HONDURAS REHABILITACIÓN VIAL DEL CORREDOR DE OCCIDENTE LA ENTRADA COPAN RUINAS- FLORIDO Y LA ENTRADA-SANTA ROSA DE COPAN	932,585.64	925,339.09	7,246.55
11101200008051	SF-PROGRAMA DE ALIMENTOS PARA EL PROGRESO AÑO FISCAL 2015	1,810.20	5,075.20	-3,265.00
11101200008108	PROYECTO DE SEGURIDAD ALIMENTARIA CORREDOR SECO	60,217,457.61	81,894,942.37	-21,677,484.76
11101200008175	SF- PROGRAMA DE INTEGRACIÓN VIAL REGIONAL BID 2470 BL-HO	0.00	0.01	-0.01

Cuenta	Descripción	30/06/2023	30/06/2022	Variación
11101200008191	SF-PROYECTO DE FORTALECIMIENTO INSTITUCIONAL Y OPERATIVO DE LA ADMINISTRACIÓN TRIBUTARIA	51,636,452.40	14,056,097.34	37,580,355.06
11101200008205	SF-PROGRAMA DE INTEGRACION VIAL REGIONAL BID2470 BL-H0-2	25,756.01	59,091,267.66	-59,065,511.65
11101200008248	PR. COMP. DESARROLLO SOSTENIBLE CORREDOR FRONTERIZO. SUR OCCIDENTAL (PRO-LENCA) 2000001	7,842,375.56	8,518,536.76	-676,161.20
11101200008256	SF-PR. COMP. DESARROLLO SOSTENIBLE. FRONTERIZO. SUR OCCIDENTAL (FMAM PRO-LENCA) GEF-FSS-05 HN	0.01	0.01	0.00
11101200008272	SF-BCIE-2117 CONSTRUCCION CORREDOR LOGISTICO VILLA SAN ANTONIO GOASCORAN EL QUEBRACHAL	0.00	30,532,224.35	-30,532,224.35
11101200008280	SF-BCIE-2098 PROYECTO AMPLIACION Y MEJORAMIENTO CARRETERA CA-5 SEG. I Y II.	0.01	0.01	0.00
11101200008329	SF-PROGRAMA DE INTEGRACIÓN VIAL REGIONAL II BID NO.3815/BL-HO	0.00	5,604,325.16	-5,604,325.16
11101200008337	SF-BID 3723/BL-HO PROGRAMA APOYO. RED INCLUSION. SOCIAL PRIORIDAD EN OCCIDENTE-SEDIS	0.01	2,279,124.87	-2,279,124.86
11101200008345	SF-BID 3723/BL-HO PROGRAMA APOYO. RED INCLUSIÓN SOCIAL CON PRIORIDAD OCCIDENTE-SESAL	23.35	23.17	0.18
11101200008353	SF-BID 3771/BL-HO PROYECTO CIUDAD MUJER-SEDIS	5,847,778.87	6,594,424.64	-746,645.77
11101200008361	SF-BID 3771/BL-HO PROYECTO CIUDAD MUJER-INVEST-H	0.01	411,056.00	-411,055.99
11101200008371	SF-PROYECTO MEJORA SISTEMA GESTION FINANCIERA. PUBLICA NO. ATN/OC-15875-HO	9,274.71	9,202.65	72.06

Cuenta	Descripción	30/06/2023	30/06/2022	Variación
11101200008401	SF-PROYECTO DE MANEJO SOSTENIBLE DE BOSQUES No. 3878/BL-HO	63,459,816.14	6,455,131.12	57,004,685.02
11101200008418	SF-APOYO ESTRATEGIA INVERSIONES. PUBLICAS MEDIANO PLAZO NO. ATN/OC 15878-HO	4,626.79	4,590.84	35.95
11101200008442	PROYECTO APOYO IMPLEMENTACION PLAN ALIANZA PROSPERIDAD DE TN ATN/OC-15961-HO	0.01	0.01	0.00
11101200008477	PROG. IMPL. POLIT. INTEG. CONV. Y SEGURIDAD CIUDADANA	0.02	0.00	0.02
11101200008485	SF-IDA 6046-HN "FINANCIAMIENTO ADICIONAL PROYECTO COMPETITIVIDAD RURAL(COMRURAL)	0.01	0.01	0.00
11101200008493	SF-KFW 2014 67 414 PROGRAMA MEJORAMIENTO INFRAESTRUCTURA ESCOLAR PROMINE	24,938,867.22	61,432,398.38	-36,493,531.16
11101200008507	SF-BID-4449/BL-HO MEJORAMIENTO CALIDAD EDUCATIVA DESARROLLO HABILIDADES PARA EMPLEO	224,307,379.82	277,247,619.46	-52,940,239.64
11101200008515	SF-KFW 2014 67 414 PROGRAMA MEJORAMIENTO INFRAESTRUCTURA ESCOLAR PROMINE IV/SEDUC.	808,740.24	2,885,148.19	-2,076,407.95
11101200008566	SF-ATN/OC-16427-HO PROY. APOYO PLAN ESTRA. ACCESO UNIV. ELECT.	5,096.03	5,056.43	39.60
11101200008582	APOYO FINANCIERO POR LA EMISIÓN DE SALVOCONDUCTOS	78,018.51	77,412.27	606.24
11101200008590	PROYECTO FORTALECIMIENTO DE LAS CAPACIDADES DE LA UNIDAD ADMINISTRADORA DE PROYECTOS DE LA SAG EN HONDURAS.	0.00	732,747.16	-732,747.16
11101200008604	NO. 4581/BL-HO (FHIS) PROGRAMA DE CONVIVENCIA CIUDADANA Y MEJORAMIENTO DE BARRIOS	15,205,015.11	13,232,389.94	1,972,625.17

Cuenta	Descripción	30/06/2023	30/06/2022	Variación
11101200008612	NO.4518/BL-HO (SS) PROGRAMA DE CONVIVENCIA. CIUDADANA Y MEJORAMIENTO. DE BARRIOS	48,499,436.10	55,493,037.50	-6,993,601.40
11101200008620	GRT/HE-14662-HO PROGRAMA. SALUD MESOAMERICA 2015 HONDURAS SEG. OPERACIÓN INDIVIDUAL	172,726.44	171,384.28	1,342.16
11101200008671	SF-GRT-HE-16838-HO PROGRAMA SALUD MESOAMERICA 2015 HONDURAS. TER. OPER. INDIVIDUAL	0.07	1,861,209.92	-1,861,209.85
11101200008681	SF BCIE-2156 PROYECTO REHABILITACION VIAL CORREDOR OCCIDENTE TRAMOS ENTRADA COPAN- FLORIDO Y SANTA ROSA COPAN.	0.01	0.01	0.00
11101200008728	SF-CHINA TAIWAN COMISIÓN ESPECIAL TRANSF. DEL SISTEMA NACIONAL DE SALUD	11,013,765.95	10,928,184.73	85,581.22
11101200008744	SF-BCIE-2221 PROYECTO LIBR. ANILLO PERIFERICO CA-5 SUR	112,776.07	1,620,270.34	-1,507,494.27
11101200008760	SF-BID NO. 4599/SX-HO PROGRAMA TRANSMISIÓN DE ENERGÍA ELECTRICA.	- 16,073.24	29,267,400.00	-29,283,473.24
11101200008779	SF-BID NO. GRT/SX-16864 MERCADO ELECTRICA REGIONAL Y ACCESO. ENERGIA RENOVABLE.	59,567.64	5,438,868.75	-5,379,301.11
11101200008787	SF-BID NO. GRT/SX-17123-HO ELECTRIFICACION RURAL EN LUGARES AISLADOS.	9,657,446.75	56,321,120.92	-46,663,674.17
11101200008809	SF-BID NO. 4598/BL-HO PROGRAMA TRANSMISIÓN DE ENERGÍA ELECTRICA.	499,932,195.76	608,302,227.63	-108,370,031.87
11101200008817	SF NO. ATN/SX-16689-HO APOYO DESARROLLO SOSTENIBLE ENERGIA RENOVABLE HONDURAS.	3,645,710.44	3,025,101.88	620,608.56

Cuenta	Descripción	30/06/2023	30/06/2022	Variación
11101200008825	SF-4619/BL-HO PROGRAMA MEJORA GESTION CALIDAD SERVICIO SALUD MATERNO - NEONATAL.	4,456,892.27	68,495,494.69	-64,038,602.42
11101200008833	SF-CHINA-TAIWAN: PROGRAMA DE PROMOCIÓN DE PAZ Y CONVIVENCIA SECRETARIA SEGURIDAD.	660,816.26	5,144,658.45	-4,483,842.19
11101200008841	SF-ATN/OC-17135-HO PROYECTO REVITALIZACION ECONOMICA DESARROLLO BARRIOS VULNERABLES TEGUCIGALPA.	4,297.65	4,264.26	33.39
11101200008868	SF-CHINA-TAIWAN PROYECTO. CONSTRUCCION REMODELACION. LABORATORIO VETER. REGIONAL SENASA	0.01	0.01	0.00
11101200008884	SF=6401-HN TMC PROYECTO INTEGRACIÓN DE LA PROTECCIÓN SOCIAL	126,653,959.44	125,669,809.15	984,150.29
11101200008892	SF=6401-HN PROYECTO DE INTEGRACIÓN DE LA PROTECCIÓN SOCIAL	13,577,265.56	19,359,657.99	-5,782,392.43
11101200008914	SF-NO. GRT/MM-17339-HO INICIATIVA REGIONAL. ELIMINACIÓN DE MALARIA	25,056,832.14	10,557,160.03	14,499,672.11
11101200008949	SF-ATN/JF-17247-HO MANEJO INTEGRAL DEL LAGO DE YOJO	2,312.17	2,265,931.37	-2,263,619.20
11101200008965	SF-6460-HN PROYECTO FORTALECER SERVICIO AGUA POTABLE DE TEGUCIGALPA	35,309,771.93	18,706,092.71	16,603,679.22
11101200008991	SF-CHINA-TAIWAN: PROGRAMA EDUCACIÓN EN EFICIENCIA ENERGETICA	25,199,313.57	28,115,693.91	-2,916,380.34
11101200009031	SF-BID NO. 4879/KI-HO PROGRAMA REFORSAMIENTO. SERVICIO. DE AGUA Y SANEAMIENTO DISTRITO CENTRAL.	146,347,395.89	145,210,219.98	1,137,175.91
11101200009066	SEFIN 6593-HN CRED. POL. DESARROLLO GESTION DEL RIESGO DESASTRES. CAT	0.01	0.01	0.00

Cuenta	Descripción	30/06/2023	30/06/2022	Variación
11101200009074	SEFIN 6848-HN PROYECTO. INTEGRACION LA INNOVACION COMPETITIVIDAD. RURAL COMRURAL	27,951,377.37	67,832,054.72	-39,880,677.35
11101200009090	SF-6626-HN/PROYECTO RESPUESTA A EMERGENCIA HONDURAS COVID 19	351,368.75	15,425,998.35	-15,074,629.60
11101200009104	SF-BID NO. 5017/BL-HO PROGRAMA REFORMA SECRETARIA TRANSPARENCIA LOG. CARGA HOND.II	0.01	0.01	0.00
11101200009112	SF-BID NO. 4936/BL-HO PROYECTO INT. DESARROLLO RURAL Y PRODUCTIVIDAD	6,471,097.09	6,420,814.16	50,282.93
11101200009120	SF-BID NO. 4940/BL-HO PROYECTO INTE. DESARROLLO. RURAL PRODUCTIVIDAD	53,026,164.63	7,534,120.93	45,492,043.70
11101200009155	SF/BCIE-2239 PRPEES/PROGRAMA MEJORAMIENTO INTEGRAL. INFRAESTRUCTURA FORMAL EDUCATIVA HONDURAS.	214,135,770.74	242,777,325.07	-28,641,554.33
11101200009163	SF-BCIE-2239 ORDINARIOS/PROGRAMA. MEJORAMIENTO INTEGRAL INFRAESTRUC. FORMAL EDUCATIVA HONDURAS.	141,371,557.66	140,273,045.93	1,098,511.73
11101200009171	SF-6560-HN PROYECTO MEJORA CALIDAD EDUCACIÓN PREBÁSICA HONDURAS	8,906,910.19	10,896,736.09	-1,989,825.90
11101200009201	SF-BID NO. 3815/BL-HO COVID 19	0.00	9,408,720.53	-9,408,720.53
11101200009198	SF-TF0B2218-HN PROY. MEJOR. CALIDAD EDUCACIÓN PREBÁSICA HOND.	1,229,825.00	0.00	1,229,825.00
11101200009228	SF-BID NO. 4518/BL-HO COVID 19	17,117,704.31	19,943,481.63	-2,825,777.32
11101200009236	5008/BL-HO PROGRAMA DE APOYO AL SISTEMA INTEGRAL DE PROTECCIÓN SOCIAL	77,228,904.89	89,117,932.68	-11,889,027.79

Cuenta	Descripción	30/06/2023	30/06/2022	Variación
11101200009252	SF-BCIE-2249/PROGRAMA. EMERGENCIA APOYO PRESUPUESTARIO ANTE COVID-19 Y REACTIVACION ECONOMICA	0.01	0.01	0.00
11101200009287	SF-GRT/CF-17829-HO PROGRAMA. CONVIVENCIA CIUDADANA Y MEJORA BARRIOS FINANC. COM	21.63	238,197.61	-238,175.98
11101200009295	SF/ATN/WE-17867-HO PROYECTO SERVICIO DESARROLLO EMPRESARIAL Y ENTORNO FAVOR EMPRENDIMIENTO HONDURAS.	4,027,676.91	1,894,787.73	2,132,889.18
11101200009325	SF-BCIE-2251 PROGRAMA APOYO IMPLEMENTACION LEY GENERAL INDUSTRIA ELECTRICA (LGIE) HN	0.01	0.01	0.00
11101200009333	SF-BID NO. 5008/BL-HO PROGRAMA APOYO SISTEMA INT. PROTECION SOCIAL, SESAL	13,282,630.66	15,959,642.24	-2,677,011.58
11101200009368	SF-TF0B2218-HN FONDO DLIS PROYECTO MEJORA CALIDAD EDUCATIVA PREBASICA EN HONDURAS	8,111,565.00	8,048,535.00	63,030.00
11101200009384	SF-6460-HN FONDOS DLIS PROY. AGUA POTABLE DE TEGUCIGALPA.	0.00	3,035.27	-3,035.27
11101200009414	SF-BMZ 2016 68763 PROMINE V IDECOAS PROG. MEJORA INF	10,778,907.29	0.00	10,778,907.29
11101200009422	SF-BMZ 2016 68763 PROMINE V SEDUCC. PROGRAMA MEJORA INFRAESTRUCTURA ESCOLAR	2,458,983.85	4,079,470.21	-1,620,486.36
11101200009430	SF-GRT/GN-17771-HO PROGRAMA RESTAURACION BOSQUES RESILIENTES CLIM. SILV.	2,998,894.74	5,429,654.00	-2,430,759.26
11101200009449	SF-BID 4926/GN-HO PROGRAMA REST BOSQUES RESILIENTES CLIMA. SILV.	6,145,125.00	6,097,375.00	47,750.00
11101200009457	SF-OIT 169 REGLAMENTACION PARA LA AMPLIACION DE CONVENIO.	4,043,925.76	12,194,750.00	-8,150,824.24

Cuenta	Descripción	30/06/2023	30/06/2022	Variación
11101200009465	SF-CONVENIO DE CRÉDITO BCH-SEFIN FONDOS FMI	0.01	0.01	0.00
11101200009473	SF-6680-HN PROYECTO SEGURIDAD HIDRICA CORREDOR SECO HONDURAS	18,420,855.53	30,604,767.26	-12,183,911.73
11101200009491	SF-6822-HN PROYECTO RECUPERACIÓN EMERGENCIA ETA E IOTA	211,449,138.94	101,512,074.58	109,937,064.36
11101200009503	SF-BCIE- 2271 PROGRAMA APOYO PLAN NACIONAL INTERNACIONAL VACUNA CONTRA COVID-19 HN	3,394,726.33	3,901,954.16	-507,227.83
11101200009511	SF-BID 4942/BL-HO PROYECTO TRANSF. DIGITAL PARA MAYOR COMPETENCIA	90,256.97	8,388,499.61	-8,298,242.64
11101200009521	SF-6822-HN REEMBOLSO DE GASTOS ELEGIBLES PROYECTO ETA-IOTA	188,426,934.26	186,962,784.05	1,464,150.21
11101200009554	SF-6696-HN PROYECTO FORTALECIMIENTO ABASTECIMIENTO AGUS URBANA.	13,587,066.03	899,902.06	12,687,163.97
11101200009570	SF-6868-HN FA PROYECTO RESPUESTA EMERGENCIA HND	138,550.96	0.00	138,550.96
11101200009597	SF NO. 2000002595 PROINORTE	1,722,853.04	0.00	1,722,853.04
11101200009627	SF-BCIE-2282 PROGRAMA BONO ALIVIO FAMILIAS VULNERABLES CAMBIO CLIMATICO	793,169,303.96	787,006,071.44	6,163,232.52
11101200009635	SF-BID NO. 5289/BL-HO PROYECTO. APOYO POBLACION VULNERABLE AFECTADA.	448,234,519.74	0.00	448,234,519.74
11101200009643	SF-BID NO. 5328/BL-HO PROG. EMERG. RESP. TORMENTA TR	7,075.85	0.00	7,075.85
11101200009651	SF-BCIE-2261 ORD/PROY. AMP. SIST. ABAST. AGUA POT. GRA	9,718,514.52	0.00	9,718,514.52
11101200009661	SF-DI-147/2021 APOYO A POBLACION AFECTADA POR INCENDIO GUANAJA	0.00	12,194,750.00	-12,194,750.00

Cuenta	Descripción	30/06/2023	30/06/2022	Variación
11101200009678	SF- CONVENIO DE CREDITO BCH-SEFIN FONDOS FMI IV	113,458,612.17	439,409,765.15	-325,951,152.98
11101200009686	SF- BID NO. 4713/BL-HO-COVID-19/RISP-HO-2	111,535,891.58	2,858,967.79	108,676,923.79
11101200009740	SF JICA NO. HO-C2 APOYO EMERGENCIA PARA RESPUESTA COVID-19	0.00	2,172,692,956.94	-2,172,692,956.94
11101200009767	SF-BCH CREDITO DE EMERGENCIA O CALAMIDAD DEG	0.01	4,072,165.55	-4,072,165.54
11101200009775	SF-PRE-4-2022 COOPERACIÓN TECNICA NO REEMBOLSABLE	1,320.23	0.00	-1,320.23
11101200009805	SF-DI-141/2022 CONV.AYUDA EMERGENCIA POR DESASTRES	12,290,250.00	0.00	12,290,250.00
11101200009813	SF-BCIE 2297 PROG.TEMP. APOYO CRISIS COMBUSTIBLE HO	595,000.00	0.00	-595,000.00
11101200009848	SF-NO. 2307 OPD APOYO FORT. DEL SECTOR ENERG. Y ACCI	2,614,750,687.50	0.00	2,614,750,687.50
11101200009902	SF-DI-150/2022 Ayuda de EMERGENCIA HURACÁN JULIA	12,279,500.00	0.00	12,279,500.00
	Auxiliar 0	0.01	0.01	0.00
Totales		8,473,856,526.24	7,875,638,254.15	598,218,272.09

Las variaciones de la cuenta se realizan con base en el lineamiento firmado el 15 de enero 2023, las cuentas con una variación igual o mayor a L. 15,000,000.00 que a continuación se detallan:

Aumentos:

- La cuenta bancaria 11101020001881 SF-Alivio Deuda Club de Paris HIPC, RDO.DGCP, presenta un aumento en su saldo originado por donaciones por alivio de deuda proveniente del Club de Paris HIPC.
- La cuenta bancaria 11101200002616 SF-Euro Empleo DCI/2018/040-697 Acceso al Empleo Mejoramiento Habilidades Laborables, el aumento corresponde al ingreso recibido por la Comunidad Económica Europea mediante donaciones.

- La cuenta bancaria 11101020002624 SF-Eurosan Del/LA-2019/40840 Programa de Apoyo Presidencial Seguridad Alimentaria Nutricional, el aumento corresponde al registro del ingreso recibido por el organismo Unión Europea.
- La cuenta bancaria 11101200008191 SF-Proyecto de Fortalecimiento Institucional y Operativo, el aumento corresponde al registro del ingreso recibido por el Banco Interamericano de Desarrollo (BID), para el Proyecto de Fortalecimiento Institucional y Operativo de la Administración Tributaria.
- La cuenta bancaria 11101200008401 Proyecto de Manejo Sostenible de Bosques No. 3, el aumento corresponde a ingresos recibidos del organismo financiador Banco Interamericano de Desarrollo mediante crédito externo SF-proyecto de manejo sostenible de bosques no. 3878/BL-HO.
- La cuenta bancaria 11101200008965 SF-6460-HN Proyecto Fortalecer Servicios de Agua potable de Tegucigalpa, el aumento corresponde al ingreso recibido de la Asociación Internacional de Fomento, mediante crédito externo.
- La cuenta bancaria 11101200009120 SF-BID NO. 4940/BL-HO Proyecto Inte. Desarr. Rural Productividad, corresponde a ingresos recibidos del Banco Interamericano de Desarrollo, mediante crédito externo.
- La cuenta bancaria 11101200009491 SF-6822-HN Proyecto Recuperación Emergencia ETA e IOTA, el aumento corresponde al registro del ingreso recibido del Banco Centroamericano de Integración económica otorgado mediante donación.
- La cuenta bancaria 11101200009635 SF-BID No. 5289/BL-HO Proyecto Apoyo Población Vulnerable Afectada por CORONAVIRUS, corresponde al ingreso recibido del Banco Interamericano de Desarrollo, mediante crédito externo.
- La cuenta bancaria 11101200009686 Respuesta Inmediata de Salud Pública para contener y controlar el COVID19, el aumento corresponde al ingreso recibido del Banco Interamericano de Desarrollo mediante préstamo externo.
- La cuenta bancaria 11101200009848 SF-NO. 2307 OPD SF-NO. 2307 OPD Apoyo Fortalecimiento del Sector Energético y Acción Climática, refleja un aumento en su saldo generado por el registro de ingresos provenientes de la Obtención de Préstamos Sectoriales del Sector Externo a Largo Plazo, a través del organismo Financiador Banco

Centroamericano de Integración Económica para el fortalecimiento del Sector energético y cambio climática.

Disminuciones:

- La cuenta bancaria 11101200007624 SF-Proyecto de Competitividad y Desarrollo Sostenible del Corredor Fronterizo Sur Occidental Pro-Lenca, la disminución corresponde al pago por servicios de seguridad y vigilancia para la oficina del proyecto en la Esperanza, Intibucá, correspondiente a los meses de abril, mayo y junio del 2023. según contrato No. UAP/SAG/PROLENCA/FIDA I899 HN/COMP 4, CAT, 5.
- La cuenta bancaria 11101200008108 Proyecto de Seguridad Alimentaria Corredor Seco, la disminución corresponde a pago de honorarios profesionales para el programa de convivencia ciudadana y mejoramiento de barrios.
- La cuenta bancaria 11101200008205 SF-Programa de Integración Vial Regional BID2470 B, la disminución corresponde al traslado de fondos con el propósito de reintegrar al Banco Interamericano de Desarrollo (BID), los recursos pendientes para liquidar para el cierre físico y financiero del contrato de préstamo No. 2470/BL-HO-2 que financia el Programa de Integración Vial Regional.
- La cuenta bancaria 11101200008272 SF-BCIE-2117 Construcción Corredor Logístico Villa de San Antonio, Goascorán, El Quebrachal, la disminución corresponde a transferencias para la ejecución del proyecto para el cual están destinados los fondos otorgados por el Banco Interamericano de Integración Económica mediante Crédito Externo.
- La cuenta bancaria 11101200008493 SF-KFW 2014-67-414 Programa Mejoramiento Infraestructura Escolar PROMINE, presenta una disminución de los ingresos recibidos de Kredistantal Fur Wiederaufbau (KFW) del Gobierno Alemán, mediante donación.
- La cuenta bancaria 11101200008507 SF-BID-4449/BL-HO MEJ. Calidad Educativa Des. Hab. para Empleo, presenta una disminución por pago a Consorcio Quality Gruop por la cancelación de textos escolares según contrato No AEPASH-4449-0262-2021.
- La cuenta bancaria 11101200008760 SF-BID No. 4599/SX-HO Programa Transmisión de Energ, la disminución corresponde al pago al Consorcio Chint-Energia PD por construcción de pruebas de aplicación de la línea de transmisión en la subestación de San Buenaventura y San Pedro Sula.

- La cuenta bancaria 11101200008787 SF-BID NO. GRT/SX-17123-HO Electrificación Rural en Lugares Aislados, la disminución corresponde al pago de servicio de consultoría para la supervisión de obras en El Corpus y Concepción de Maria.
- La cuenta bancaria 11101200008809 SF-BID No. 4598/BL-HO Programa Trasmisión de Energía, la disminución corresponde al pago de la construcción subestación eléctrica El Sitio, ampliación subestación eléctrica de Santa Marta, Progreso, San Pedro Sula sur-Progreso, Bermejo, La Puerta, circunvalación, Villanueva, Zamorano con fondos del organismo Banco Interamericano de Desarrollo mediante crédito externo.
- La cuenta bancaria 11101200008825 SF-4619/BL-HO Programa Mejora Gestión Calidad Servicio de Salud Materno-NEO, la disminución corresponde al pago de prestación de servicios integrales de salud de los fondos recibidos del Banco Interamericano de Desarrollo mediante Crédito Externo.
- La cuenta bancaria 11101200009074 SEFIN 6848-HN Proyecto Integral La Innovación Competitiva Rural, corresponde a una disminución en las transferencias entre cuenta para cubrir pago de planilla de oficinas regionales del proyecto COMRURAL IDA-6448-HN.
- La cuenta bancaria 11101200009090 SF-6626-HN/Proyecto Respuesta a Emergencia Honduras COVID-19, la disminución corresponde a pago del Contrato OC-009-2023-PROSALH con respecto a desaduanaje de Camillas de Transporte (SINOPHARM).
- La cuenta bancaria 11101200009155 SF/BCIE-2239 Prees/Programa mejoramiento Integral de Infraestructura Formal Educativa Honduras, la disminución corresponde al pago de consultoría como Especialista de Adquisiciones de la UCP-MIFE, Empresa Obras de Construcción y Consultoría Alvarez S. de. R.L. de. C.V para el proyecto de reparación de la Escuela Rural Mixta Alejandro Aguilar.
- La cuenta bancaria 11101200009678 SF- Convenio de Crédito BCH-SEFIN Fondos FMI IV, la disminución corresponde a licitación pública nacional # 003-2021POR la contratación de servicios de limpieza e higienización para el Hospital Dr. Mario Catarino Rivas, con los fondos del Banco Centroamericano de Integración Económica mediante crédito externo.

- La cuenta bancaria 11101200009740 SF-JICA No-C2 Apoyo Emergencia para Respuesta COVID-19, la disminución corresponde al Traslado de fondos en atención al MEMORANDO DGCP-FE-1058/2022 de fecha 25 de noviembre, 2022.

11128 Otras Cuentas Bancarias

Se denominan a las cuentas bancarias pagadoras debido a que son utilizadas únicamente para efectuar pagos que no se pueden realizar por medio de Transferencias Bancarias (TRB), como Embargos, Devoluciones de la Retención de Garantías por ejecución de Contratos, entre otras.

Cuenta	Descripción	30/06/2023	30/06/2022	Variación
11101200002282	TGR-Retenciones Por Garantías Con Fondos Externos 2002-2	5,972.57	5,972.57	0.00
11101200002290	Gastos De Representación Y Funcionarios de los Representantes Diplomáticos y Consulares	306,941.04	302,697.53	4,243.51
11101200002312	TGR-Desembolsos Moneda Extranjera	400,814.19	400,814.19	0.00
11101010003326	TGR. Diversos Gastos Bancarios 2022-2	5,249,279.09	22,975,308.62	-17,726,029.53
11101010003334	TGR-Cuenta De Embargos 2002-2	240,654,449.62	247,763,660.22	-7,109,210.60
11101010003342	TGR-Garantía Por Ejecución De Contratos 2002-2	82,198,048.64	76,900,926.49	5,297,122.15
Totales		328,815,505.15	348,349,379.62	-19,533,874.47

- El saldo de la cuenta bancaria No. 11101010003342 TGR-Garantía por Ejecución de Contratos 2002-2, debe ser consistente con el saldo de la subcuenta de pasivo 21312 Fondos de Terceros Recibidos en Garantía, la diferencia reflejada entre las dos cuentas se debe a registros realizados para el pago de devolución al beneficiario final.
- El saldo de la cuenta bancaria No. 11101010003334 TGR-Cuenta de Embargos 2002-debe ser consistente con el saldo de la subcuenta de pasivo 21314 Embargos Judiciales en Custodia, la diferencia reflejada entre las dos cuentas se debe a valores deducidos por órdenes judiciales, pendientes de transferir de la Cuenta Única del Tesoro (CUT) a la cuenta de Embargos.

Las variaciones corresponden a:

Aumentos:

- La cuenta bancaria 11101200002290 Gastos de representación y funcionarios de los representantes diplomáticos y consulares, el aumento corresponde al registro por diferencial cambiario por revaluación de la moneda en la gestión 2023.
- La cuenta bancaria 11101010003342 TGR-Garantía Por Ejecución de Contratos 2002-2, corresponde a las retenciones de garantías por contratos retenidos a los contratistas.

Disminución

- La cuenta bancaria 11101010003326 TGR. Diversos Gastos Bancarios 2002-2, corresponde a que ya se han registrado los gastos bancarios cobrados por Banco Central de Honduras.
- La cuenta bancaria 11101010003334 TGR-Cuenta de Embargos 2002-2 corresponde a las deducciones por embargos que se realizan a los empleados de las instituciones de la Administración Central, pagos de los embargos deducidos por planilla a los empleados.

NOTA 2

1123 Préstamos al Sector Privado de Corto Plazo

El saldo refleja el monto de los derechos de cobro a favor de la Administración Central, por préstamos otorgados por: la Secretaría de Desarrollo e Inclusión Social al sector privado para la ejecución del Proyecto Madres jefas de Hogar y Jóvenes Egresados del Noveno Grado; y el Servicio Nacional de Emprendimiento y de Pequeños Negocios al Sector privado para financiar diferentes Programas del Fideicomiso Fondo Solidaridad y Protección Social para la Reducción de la Pobreza.

Código	Descripción	30/06/2023	30/06/2022	Variación
11231	Préstamos al Sector Privado de Corto Plazo	368,843,500.00	368,843,500.00	0.00
Totales		368,843,500.00	368,843,500.00	0.00

NOTA 3

1131 Cuentas a Cobrar Corrientes

El saldo refleja los derechos de cobro a terceros, en favor del ente público, con vencimiento dentro de los doce meses de su suscripción, está integrada por las siguientes subcuentas:

Código	Descripción	30/06/2023	30/06/2022	Variación
11311	Cuentas a Cobrar Corrientes por Impuestos	3,804,294,109.61	4,184,079,537.88	-379,785,428.27
11312	Intereses por Cobrar	3,194,441,250.00	3,194,441,250.00	0.00
11313	Comisiones por Cobrar	161,833.11	161,833.11	0.00
11316	Cuentas por Cobrar Corrientes	1,681,059,202.56	1,373,209,586.66	307,849,615.90
11319	Reparos	374,375,526.04	335,217,971.49	39,157,554.55
Totales		9,054,331,921.32	9,087,110,179.14	-32,778,257.82

Las variaciones se deben a:

Aumentos:

- En la subcuenta 11316 corresponde a documentos con deducciones que fueron revertidos en fecha posterior al pago efectuado por la Tesorería General de la República y al registro de embargos judiciales aplicados en la Cuenta Única de Tesorería por demandas laborales interpuestas a las instituciones del Sector Público y a los Gobiernos Locales.
- En la subcuenta 11319 Reparos, corresponde a los registros de adeudos de los obligados tributarios de impuestos Tributarios y Aduaneros, en base a los informes de Servicio de Administración de Rentas y Administración de Aduanas de Honduras.

Disminución:

- En la subcuenta 11311 por pagos realizados por los obligados tributarios y aduaneros de acuerdo a la información recibida de Servicio de Administración de Rentas (SAR) y Administración de Aduanas de Honduras (AAH).

11311 Cuentas a Cobrar Corrientes por Impuestos

El saldo que reflejan los impuestos y derechos por cobrar provenientes de los saldos pendientes de pago de las declaraciones por los impuestos tributarios y aduaneros que presentaron los obligados tributarios de acuerdo con la información remitida por Servicio de Administración de Rentas (SAR) y Administración de Aduanas de Honduras (AAH).

Tipo de Impuesto	Descripción	30/06/2023	30/06/2022	Variación
	Registro de Impuestos Tributario			
101	Impuesto sobre la Renta Personas Jurídicas	1,693,388,680.35	1,529,050,109.91	164,338,570.44
102	Impuesto sobre la Renta Natural	282,401,945.53	292,981,465.14	-10,579,519.61

Tipo de Impuesto	Descripción	30/06/2023	30/06/2022	Variación
106	Impuesto Cedular Renta Alquiler Habitacional	1,419,744.35	1,533,084.30	-113,339.95
107	Contribución por excedente de Operaciones de Inst. Educativa	0.00	8,088.29	-8,088.29
111	Retención en la Fuente asalariados	70,334,736.89	85,471,788.89	-15,137,052.00
112	Retención por Servicios Honorarios	9,061,919.80	13,352,096.20	-4,290,176.40
113	Retención por Dividendos o Utilidades Distribuidas	686,611.96	181,169.12	505,442.84
115	Retención por Intereses y Rendimiento Financiero	105,502.46	46,746.00	58,756.46
116	Impuesto Sobre Ventas al Estado	5,848,072.36	3,540,720.46	2,307,351.90
118	Retención a Contribuyentes en Mora	10.00	10.00	0.00
119	Impuesto Sobre Ganancias de Capital	13,048,868.39	10,371,522.56	2,677,345.83
120	Impuesto Sobre Ganancias de Capital ZOLITUR	0.00	163,625.18	-163,625.18
122	Renta de Bienes Inmuebles	2,470,118.55	1,859,101.09	611,017.46
123	Ingresos de Espectáculos Públicos (Art. 5 ISR)	30,785.83	0.00	30,785.83
124	Sueldos Salarios Comisiones Por Servicios	7,693,660.39	12,572,664.33	-4,879,003.94
125	Regalías por Marcas y Patentes	1,247,115.53	1,103,150.82	143,964.71
126	Intereses Sobre Operaciones	481,659.73	476,895.29	4,764.44
128	Primas de Seguros y Similares (Art. 5 ISR)	745.34	14,773.70	-14,028.36
129	Renta o Utilidad Obtenidas Por Empresas Extranjeras	41,232.24	1,823,808.35	-1,782,576.11
130	Renta Utilidades o Dividendos	0.00	1,606.83	-1,606.83
132	Operaciones de Naves Aéreas, Marítimas y Autos (Art. 5 ISR)	3,794.21	0.00	3,794.21
133	Ingresos Empresas de Comunicaciones	521,188.65	1,070,450.98	-549,262.33
134	Otros Ingresos de Operación diferentes a las anteriores	8,096.21	30,806.98	-22,710.77
135	Retención Anticipo I.S.R. 1%	2,943,238.57	3,112,569.51	-169,330.94
136	Impuesto Cedular Renta Alquiler Habitacional	16,353.00	16,353.00	0.00
137	Retención Impto. Sobre Ganancias de Cap.	65,572.55	202,708.46	-137,135.91
138	Retención Impto. Sobre Ganancias de Cap. No Residente	194,816.80	194,816.80	0.00
153	Activo Neto	592,536,293.80	552,311,795.24	40,224,498.56
201	Impuesto Sobre Ventas	510,880,330.70	941,732,184.55	-430,851,853.85
203	Impuesto Selectivo al Consumo	13,086.18	233,567.80	-220,481.62
204	Impuesto Sobre Producción y Consumo de Cerveza	0.00	172,333,078.75	-172,333,078.75

Tipo de Impuesto	Descripción	30/06/2023	30/06/2022	Variación
205	Impuesto sobre Producción de Alcoholes	112,903.55	466,069.64	-353,166.09
207	Impuesto a las Industrias Forestales	162.60	211.30	-48.70
210	Impuesto Sobre Producción y Consumo de Aguas Gaseosas	0.00	89,335,825.54	-89,335,825.54
217	Retención Impto. Sobre Ventas	17,008,981.19	13,705,998.71	3,302,982.48
259	Tasa Por Servicios Turísticos	4,706,403.61	2,630,197.65	2,076,205.96
409	Aportación Solidaria Temporal	304,577,314.66	255,377,327.39	49,199,987.27
501	Contribución Especial por Transacciones Financieras	110,000.00	5,272,393.64	-5,162,393.64
504	Control Esp. Casinos Máquinas Tragamonedas	18,477.75	18,477.75	0.00
506	Contribuciones Esp. Sector Cooperativo	3,385.10	10,750.58	-7,365.48
509	Contribución Social Sector Cooperativo	2,168,780.88	439,477.03	1,729,303.85
511	Contribución Social del Sector Social de la Economía	668.25	2,267,492.59	-2,266,824.34
810	Declaración Mensual de Compras DMC	0.00	16,889.00	-16,889.00
	Sub Total	3,524,151,257.96	3,995,331,869.35	-471,180,611.39
	Inversiones ELMAR	220,522.77	220,522.77	0.00
	Zoila Azucena Portillo Rivas	81,435.13	81,435.13	0.00
	Sub Total	301,957.90	301,957.90	0.00
	Registro de Impuestos y Derechos Aduaneros			
11301	Producción de Cerveza	77,844.59	0.00	77,844.59
11303	Producción de Licor	27,335.92	273,242.74	-245,906.82
11305	Producción y Consumo de Aguas Gaseosas	1,981,987.25	1,949,865.26	32,121.99
11306	Impuesto Sobre Ventas (15%)	133,942,872.97	63,040,046.64	70,902,826.33
11307	Impuesto Sobre Ventas (18%)	1,147,880.87	699,908.28	447,972.59
11308	Sobré la Venta de Cigarrillos	1,078,000.00	474.34	1,077,525.66
11309	Consumo Selectivo Artículos Varios	1,832,018.39	1,457,926.06	374,092.33
11310	Consumo Selectivo sobre Vehículos	4,680,526.98	2,999,772.92	1,680,754.06
11407	Aporte Ate Prog. Soc. y Cons. Patrimonio Vial	76,142,192.04	75,212,624.12	929,567.92
11408	Importación de Gas LPG	4,998,228.87	1,766,722.59	3,231,506.28
11412	Contribución Minera	6,581,787.75	6,547,893.32	33,894.43
11416	Ecotasa	2,254,000.00	2,114,000.00	140,000.00
11501	Derechos Arancelarios Terrestres	23,737,642.73	19,499,480.61	4,238,162.12
11502	Derechos Arancelarios Marítima	18,510,498.92	11,462,690.42	7,047,808.50
11503	Derechos Arancelarios Aéreo	1,270,320.15	429,082.73	841,237.42
12104	Vehículos Placas Extranjeras	30,009.91	16,705.98	13,303.93
12109	Papeles de Aduanas	510.00	510.00	0.00

Tipo de Impuesto	Descripción	30/06/2023	30/06/2022	Variación
12126	Actos Administrativos	43,000.00	34,600.00	8,400.00
12809	Subasta	953,097.26	433,103.41	519,993.85
12899	Otros Ingresos no Tributarios	51,000.00	53,000.00	-2,000.00
15218	Transporte de Datos	500,139.15	454,061.21	46,077.94
Sub Total		279,840,893.75	188,445,710.63	91,395,183.12
Totales		3,804,294,109.61	4,184,079,537.88	-379,785,428.27

11312 Intereses por Cobrar

El saldo de L. 3,194,441,250.00 corresponde a Intereses por cobrar a la Empresa Nacional de Energía Eléctrica en concepto de la colocación del Bono Soberano de la República de Honduras en el mercado de capitales internacionales, por un monto de \$700.0 MM en gestión 2017, del cual el Gobierno paga a través de documento F01 como servicio de deuda, estos fondos fueron destinados para otorgarlos como préstamo a la Empresa Nacional de Energía eléctrica.

11313 Comisiones por Cobrar

El saldo de L. 161,833.11 corresponde a comisiones por cobrar a la Empresa Nacional de Energía Eléctrica en concepto de las comisiones del Bono Soberano de la República de Honduras, el cual el Gobierno de Honduras paga a través de F01 como servicio de Deuda, estos fondos fueron destinados para otorgarlos como préstamo a la Empresa Nacional de Energía Eléctrica.

11316 Cuentas por Cobrar Corrientes

El saldo de L. 1,681,059,202.56 está integrado así: a) documentos de Ejecución del Gasto (F-01) con deducciones, que fueron revertidos en fecha posterior al pago de la deducción, al registrarse un nuevo documento de Ejecución del Gasto (F-01) con deducciones y efectuar el pago de ésta, el sistema automáticamente lo compensa pagando únicamente la diferencia en efectivo; b) registro de embargos judiciales aplicados en la Cuenta Única de Tesorería por demandas laborales interpuestas a las instituciones del Sector Público y a los Gobiernos Locales.

11319 Reparos

Los reparos son ajustes provenientes de una actuación de auditoría fiscales, determinando un impuesto adicional a pagar, cuando el obligado tributario de acuerdo a la actividad que realiza no declara el total de ingresos en tiempo y forma según lo determina el código tributario, las leyes tributarias y aduaneras a que este sujeto; de acuerdo a la información remitida por

Servicio de Administración de Rentas (SAR) y la reclasificación de saldos de reparos aduaneros a la Administración de Aduanas de Honduras. Estos se clasifican en:

1. **Reparos Tributarios.** - Que provienen de liquidación adicional y tasación de oficio de acuerdo con información remitida por Servicio de Administración de Rentas (SAR).
 - **Liquidación Adicional.** - Ajustes provenientes de las declaraciones de los impuestos directos como impuesto sobre la renta, activo neto, aportación solidaria, declaraciones de retención en la fuente, y de los impuestos indirectos como impuesto sobre producción consumo y ventas, aporte al patrimonio vial, impuesto sobre servicios y actividades específicas.
 - **Tasación de Oficio.** - Ajustes que se originan cuando Los reparos son ajustes provenientes de una actuación de auditoría fiscal, determinando un impuesto adicional a pagar, cuando el obligado tributario de acuerdo a la actividad que realiza no declara el total de ingresos en tiempo y forma según lo determina el código tributario, la leyes tributarias y aduaneras a que este sujeto; de acuerdo a la información remitida por Servicio de Administración de Rentas (SAR) y la reclasificación de saldos de reparos aduaneros a la Administración de Aduanas de Honduras. Estos se clasifican en: no han cumplido con la obligación formal o sea la presentación de la declaración y material o pago de impuestos de acuerdo con la actividad que realiza.
2. **Reparos Aduaneros.** - Ajustes provenientes de auditorías de las declaraciones de importaciones o exportaciones, así como de las reimportaciones, reexportaciones, tránsito y demás regímenes aduaneros y las demás declaraciones que determinen las leyes tributarias especiales, de acuerdo con información remitida por la Administración Aduanera de Honduras.

Tipo de Impuesto	Descripción	30/06/2023	30/06/2022	Variación
	Reparos Tributarios			
101	Impuesto Sobre La Renta	75,288,823.69	73,871,184.41	1,417,639.28
102	Impuesto Sobre La Renta Natural	8,828,442.21	8,616,589.12	211,853.09
111	Retención en la Fuente Asalariados	1,200,618.66	4,300,841.32	-3,100,222.66
112	Retención por Servicios Honorarios	3,745,583.56	18,099,287.32	-14,353,703.76
113	Retención por Dividendos o Utilidades Distribuidas	27,263.98	3,215,567.53	-3,188,303.55
114	Retención a no Residentes	0.00	56,534.37	-56,534.37
119	Impuesto sobre Ganancia de Capital	9,153,796.21	8,848,847.71	304,948.50
124	Salarios, Comisiones Por Servicios	496,706.69	1,344,718.34	-848,011.65

Tipo de Impuesto	Descripción	30/06/2023	30/06/2022	Variación
132	Operaciones de Naves Aéreas, Marítimas y Autos (Art. 5 ISR)	0.10	0.00	0.10
135	Retención Anticipo ISR 1%	35.18	232,109.36	-232,074.18
153	Impuesto al Activo Neto	2,912,135.73	3,357,830.64	-445,694.91
155	Impuestos sobre Máquinas Tragamonedas o Sim	8,070,000.00	8,070,000.00	0.00
201	Impuesto Sobre Ventas	39,766,275.19	28,363,129.88	11,403,145.31
217	Retención Impto. Sobre Ventas	46,611.10	46,611.10	0.00
259	Tasa por Servicios Turísticos	782,507.45	0.00	782,507.45
409	Aportación Solidaria Temporal	13,702,587.26	14,290,231.02	-587,643.76
Sub Total		164,021,387.01	172,713,482.12	-8,692,095.11
Reparos Aduaneros				
853	Reparos Aduaneros	210,354,139.03	162,504,489.37	47,849,649.66
Sub Total		210,354,139.03	162,504,489.37	47,849,649.66
Totales		374,375,526.04	335,217,971.49	39,157,554.55

NOTA 4

1133 Documentos y Efectos por Cobrar

El saldo representa el registro de los convenios de los planes de pagos por los diferentes adeudos de impuestos tributarios, cuya percepción se prevé dentro de los doce meses de su suscripción.

Código	Descripción	30/06/2023	30/06/2022	Variación
11331	Documentos y Efectos por Cobrar	65,232,115.92	71,209,873.34	-5,977,757.42
Totales		65,232,115.92	71,209,873.34	-5,977,757.42

La disminución corresponde a los pagos de planes de pago suscritos por los obligados tributarios con el Sistema de Administración de Rentas (SAR) y la Administración Aduanera de Honduras.

NOTA 5

1135 Anticipos a Instituciones

El saldo representa los montos de los anticipos otorgados sin imputación presupuestaria a las instituciones del Sector Público, para el pago de adquisiciones de bienes y/o servicios y el desarrollo de programas, una vez recibidos de conformidad los bienes y/o servicios, las instituciones deben liquidar el anticipo imputando el gasto al objeto específico correspondiente, dentro del ejercicio en que se otorgó el mismo o el reintegro a la Tesorería

General de la República de los fondos remanentes, según lo establecido en las Disposiciones Generales de Presupuesto y Normas para el Cierre Contable de cada gestión. Está integrada por las siguientes subcuentas:

Código	Descripción	30/06/2023	30/06/2022	Variación
11351	Anticipos a Instituciones de Administración Central	92,408,228.86	92,408,228.86	0.00
11358	Anticipos a Gobiernos Locales	26,620,661.95	26,620,661.95	0.00
Totales		119,028,890.81	119,028,890.81	0.00

11351 Anticipos a Instituciones de Administración Central

Registra los anticipos otorgados a instituciones para el desarrollo de proyectos de infraestructura, suministro de materia prima, programas y gastos de funcionamiento de casa presidencial, saldos no legalizados en los ejercicios 1991-2003-2006-2008-2009.

Descripción	30/06/2023	30/06/2022	Variación
Secretaría de la Presidencia	91,329,724.99	91,329,724.99	0.00
Secretaría de Infraestructura y Servicios Públicos	501,349.38	501,349.38	0.00
Comisión Nacional de Energía Eléctrica	577,154.49	577,154.49	0.00
Totales	92,408,228.86	92,408,228.86	0.00

11358 Anticipos a Gobiernos Locales

El saldo representa los anticipos otorgados a gobiernos locales para el desarrollo de programas sociales como vaso de leche, la transferencia se realiza a través de la Secretaría de Desarrollo e Inclusión Social, saldos no legalizados en los ejercicios 2011-2012-2013.

Descripción	30/06/2023	30/06/2022	Variación
Secretaría de Desarrollo e Inclusión Social	26,620,661.95	26,620,661.95	0.00
Totales	26,620,661.95	26,620,661.95	0.00

NOTA 6

1136 Otros Anticipos

El saldo representa los montos de los anticipos otorgados sin imputación presupuestaria a las instituciones, funcionarios o terceros relacionados con actividades públicas para el pago de

adquisiciones de bienes o servicios, gastos operativos y desarrollo de programas, una vez recibidos de conformidad los bienes y servicios, se debe liquidar este anticipos imputando el gasto al objeto específico correspondiente, dentro del ejercicio en que se otorgó el mismo o el reintegro a la Tesorería General de la República de los fondos remanentes, según lo establecido en las disposiciones generales de presupuesto y normas de cierre contable de cada gestión. Está integrado por las siguientes subcuentas:

Código	Descripción	30/06/2023	30/06/2022	Variación
11361	Anticipos a Proveedores y Contratistas	25,190,314.31	25,190,314.31	0.00
11365	Anticipos a Otras Instituciones Pendientes de Liquidar	45,913,274.60	45,913,274.60	0.00
11367	Otros Anticipos	29,149,231.26	29,149,231.26	0.00
Totales		100,252,820.17	100,252,820.17	0.00

11361 Anticipos a Proveedores y Contratistas

Registra los anticipos otorgados a proveedores y contratistas para el desarrollo de proyectos de infraestructura y suministro de materia prima, se otorgan mediante contratos y los montos a otorgar son establecidos en los mismos, saldos no legalizados en los ejercicios 1999-2006-2007-2009-2010.

Descripción	30/06/2023	30/06/2022	Variación
Presidencia de la República	8,370,904.00	8,370,904.00	0.00
Secretaría de Infraestructura y Servicios Públicos	15,966,994.17	15,966,994.17	0.00
Secretaría de Agricultura y Ganadería	852,416.14	852,416.14	0.00
Totales	25,190,314.31	25,190,314.31	0.00

11365 Anticipos a Otras Instituciones Pendientes de Liquidar

Registra los anticipos otorgados a las Instituciones relacionadas con actividades públicas, para el desarrollo de proyectos, saldos no legalizados en los ejercicios 1999-2000-2001-2002-2003-2004-2005-2006.

Descripción	30/06/2023	30/06/2022	Variación
Presidencia de la República	4,303,181.03	4,303,181.03	0.00
Secretaría de Infraestructura y Servicios Públicos	33,917,844.40	33,917,844.40	0.00

Descripción	30/06/2023	30/06/2022	Variación
Secretaría de Agricultura y Ganadería	7,692,249.17	7,692,249.17	0.00
Totales	45,913,274.60	45,913,274.60	0.00

11367 Otros Anticipos

Registra los anticipos otorgados a Instituciones relacionados con actividades públicas, para el desarrollo de programas sociales y gastos de funcionamiento, saldos no legalizados en los ejercicios 2008-2009-2012.

Descripción	30/06/2023	30/06/2022	Variación
Tribunal Supremo Electoral	27,646,476.63	27,646,476.63	0.00
Secretaría de los Pueblos Indígenas y Afro-Hondureños	1,502,754.63	1,502,754.63	0.00
Totales	29,149,231.26	29,149,231.26	0.00

NOTA 7

1137 Deudores por Aavales

El saldo que refleja corresponde a pagos efectuados por la Secretaría de Finanzas por ser aval de préstamos externos otorgados a Empresas Públicas Financieras, No Financieras y Gobiernos Locales, está integrada por las siguientes subcuentas:

Código	Descripción	30/06/2023	30/06/2022	Variación
11371	Deudores por Aavales de Instituciones del Sector Público	37,421,470.23	37,421,470.23	0.00
11372	Deudores por Aavales de Gobiernos Locales	22,376,402.45	22,376,402.45	0.00
Totales		59,797,872.68	59,797,872.68	0.00

11371 Deudores por Aavales de Instituciones del Sector Público

Descripción	30/06/2023	30/06/2022	Variación
Empresa Nacional de Energía Eléctrica	6,874,103.15	6,874,103.15	0.00
Empresa Nacional Portuaria	2,622,206.81	2,622,206.81	0.00
Empresa Hondureña de Telecomunicaciones	4,234,342.06	4,234,342.06	0.00
Banco Nacional de Desarrollo Agrícola	23,690,818.21	23,690,818.21	0.00
Totales	37,421,470.23	37,421,470.23	0.00

11372 Deudores por Avals de Gobiernos Locales

Descripción	30/06/2023	30/06/2022	Variación
Municipalidad de San Pedro Sula	22,376,402.45	22,376,402.45	0.00
Totales	22,376,402.45	22,376,402.45	0.00

NOTA 8

1138 Garantías

Registra los depósitos efectuados a terceros por el ente Gubernamental, en concepto de respaldo por cumplimiento de Contratos de Alquileres, registradas en la subcuenta 11381 Garantías por Alquileres, de las siguientes Instituciones:

Descripción	30/06/2023	30/06/2022	Variación
Instituto de la Propiedad	32,418.00	32,418.00	0.00
Instituto Nacional de la Juventud	46,592.00	46,592.00	0.00
Secretaría de Seguridad	132,865.20	132,865.20	0.00
Inversión Estratégica de Honduras (INVEST-HONDURAS)	260,450.06	260,450.06	0.00
Totales	472,325.26	472,325.26	0.00

NOTA 9

1141 Fondos en Fideicomiso

El Fideicomiso es un negocio jurídico en virtud del cual se atribuye al banco autorizado operar como Fiduciario la titularidad dominical sobre ciertos bienes, con la limitación de carácter obligatorio, de realizar sólo aquellos actos exigidos para cumplimiento del fin lícito y determinado al que se destinen.

El Gobierno de Honduras utiliza fideicomisos para administrar diferentes programas y proyectos de inversión y no inversión, cuyos resultados estén acordes a los objetivos y metas planeados en el Plan de Nación y Visión de País, esta cuenta refleja los montos invertidos en cada uno de los proyectos.

No.	Descripción	30/06/2023	30/06/2022	Variación
Banco Nacional De Desarrollo Agrícola (BANADESA)				
1	Fideicomiso Fondos provenientes del Programa de Asistencia a los Productores menos	77,288,369.17	77,288,369.17	0.00

No.	Descripción	30/06/2023	30/06/2022	Variación
	privilegiados donados por el Gobierno de Japón (2kr)			
2	Fideicomiso Pequeños Productores Camarón y Caña	1,510,465.57	1,510,465.57	0.00
3	Fideicomiso Fondo de Seguridad Vial	201,948,223.91	201,948,223.91	0.00
4	Fideicomiso Fondos para la Reconversión de Fincas Productoras de Granos Básicos (FIMA)	31,123,334.91	31,123,334.91	0.00
5	Fideicomiso Regantes del Valle	40,871,051.34	40,871,051.34	0.00
6	Fideicomiso Locatarios del Mercado del D. C.	8,915,283.57	8,915,283.57	0.00
7	Fideicomiso del Fondo para el manejo de las Áreas protegidas y vida silvestre	1,326,959.85	1,326,959.85	0.00
8	Fideicomiso Proyecto Corazón Áreas protegidas	28,097,641.72	28,097,641.72	0.00
9	Fideicomiso Gobierno De Honduras	26,492,560.49	26,492,560.49	0.00
10	Fideicomiso Programa De Lecheros De Olancho (PROLECHE)	3,125,212.33	3,125,212.33	0.00
11	Fideicomiso Producción	15,000,242.35	15,000,242.35	0.00
12	Fideicomiso Plataneros	1,619,601.81	1,619,601.81	0.00
13	Fideicomiso Caja Rurales	15,753,639.05	15,753,639.05	0.00
14	Fideicomiso Programa de crédito agropecuario (PESCATIL)	6,816,586.26	6,816,586.26	0.00
15	Fideicomiso Pequeña Industria	18,620,568.69	18,620,568.69	0.00
16	Fideicomiso Apoyo a la Producción en el Departamento de Colon "Arroz 2kr"	2,088,883.87	2,088,883.87	0.00
17	Fideicomiso Proyecto de Desarrollo Rural La Paz-Intibucá PRODEROPINT	23,210,130.64	23,210,130.64	0.00
18	Fideicomiso Compra de Tierras grupos Étnicos	9,269.71	9,269.71	0.00
19	Fideicomiso Programa de Crédito Agropecuario y la Pequeña Industria Rural (PCA-BID)	105,749,879.40	105,749,879.40	0.00
20	Fideicomiso Fondo para el Desarrollo Empresarial de los profesionales Agrícolas (Agrónomos)	19,381,823.20	19,381,823.20	0.00

No.	Descripción	30/06/2023	30/06/2022	Variación
21	Fideicomiso Crédito Supervisado	43,643,513.04	43,643,513.04	0.00
22	Fideicomiso Confederaciones de Mujeres Campesinas	3,256,720.89	3,256,720.89	0.00
23	Fideicomiso Compra de Tierras grupos Campesinos	6,294.59	6,294.59	0.00
24	Fideicomiso Plan de Nación y Visión de País	12,441,604.00	12,441,604.00	0.00
25	Fideicomiso Frijol 2KR	12,868,973.94	12,868,973.94	0.00
26	Fideicomiso Programa de Desarrollo Agro empresarial para Pequeños y Mediano Productores de Palma Africana (PROPALMA)	121,275,009.12	121,275,009.12	0.00
27	Fideicomiso Repoblación Bovina	2,087,747.09	2,087,747.09	0.00
28	Fideicomiso Programa de Reactivación y Readecuación Financiera del Pequeño, Mediano y Grande Productor de Café (IHCAFE)	1,904,244.99	1,904,244.99	0.00
29	Fideicomiso Pescadores Artesanales y Pequeños productores Acuícolas de la zonas costeras del Golfo de Fonseca.'	4,348,816.07	4,348,816.07	0.00
30	Fideicomiso Producción de Granos Básicos	96,327,690.03	96,327,690.03	0.00
31	Fondos Para la Niñez, Adolescencia y la Familia (DINAF)	447,727.16	447,727.16	0.00
32	Fondo de Inversiones en Telecomunicaciones y las Tecnologías de la Información	1,415,198,237.46	1,430,808,030.20	-15,609,792.74
33	Fideicomiso de Inversiones y Asignaciones (FINA)	766,060,567.42	766,060,567.42	0.00
34	Fideicomiso Operación Funcionamiento y Administración del Registro de la Propiedad Vehicular a Nivel Nacional	1,454,595,095.14	1,454,595,095.14	0.00
35	Fideicomiso Operación Funcionamiento y Administración del Registro de la Propiedad de la Republica de Honduras	127,298,350.78	127,298,350.78	0.00
36	Fideicomiso para la Estructuración, Financiamiento y Desarrollo del Proyecto de Modernización, Mejoramiento, Administración y Operación del Sistema de Control Migratorio y Emisión de Pasaportes de Honduras.	176,782,733.25	176,782,733.25	0.00
Sub Total		4,867,493,052.81	4,883,102,845.55	-15,609,792.74
Banco Hondureño Para La Producción Y La Vivienda (BANHPROVI)				
1	Fideicomiso Programa de Vivienda Ciudadana y Crédito Solidario (PROVICCSOL)	381,081,710.28	382,988,124.18	-1,906,413.90

No.	Descripción	30/06/2023	30/06/2022	Variación
2	Fideicomiso para el Fortalecimiento del Productor Agropecuario (FORFIPA)	113,759,829.70	113,759,829.70	0.00
3	Fideicomiso de Administración e Inversión para el Programa Nacional para la Reactivación del Sector Agroalimenticio de Honduras (FIRSA)	1,229,283,874.71	1,964,983,874.71	-735,700,000.00
4	Fideicomiso Convenio para la Administración de Línea de Crédito para Bananeros Independientes (FONBAIN)	126,308,412.76	296,308,412.76	-170,000,000.00
5	Fideicomiso Fondo de Garantía Complementaria del Programa de Acceso a la Tierra (FONGAG -PACTA).	15,396,325.45	15,396,325.45	0.00
6	Fideicomiso Fondo de Garantía Complementaria del Programa de Acceso a la Tierra y en el Proyecto de Competitividad Rural (FONGAG -PACTA/COMRURAL)	3,536,723.85	36,999,707.28	-33,462,983.43
7	Fideicomiso Contrato de Administración de Garantía Soberana y Fiduciaria otorgada por el Gobierno de Honduras (FOGASO)	502,484,911.96	502,484,911.96	0.00
8	Fideicomiso Subsidio del Programa de Viviendas para la Gente	94,998,645.30	94,998,645.30	0.00
9	Fideicomiso Comisión Nacional de Vivienda y Asentamientos Humanos (CONVIVIENDA)	39,552,933.02	99,685,839.07	-60,132,906.05
10	Fondo para el Fomento de la Micro, Pequeña y Mediana Empresa, (FOMIPYME)	21,878,514.77	21,878,514.77	0.00
11	Fideicomiso para Promover y Fortalecer el Deporte a Nivel Nacional	0.00	36,347,513.75	-36,347,513.75
12	Fideicomiso Mejoramiento de la Infraestructura y Servicios del Departamentos de Islas de La Bahía	70,704,090.99	78,000,000.00	-7,295,909.01
13	Fideicomiso para el manejo de las Áreas Protegidas y Vida Silvestre de Honduras (FAPVS)	33,200,000.00	33,200,000.00	0.00
14	Fideicomiso Fondo de Seguridad Vial	69,165,081.70	69,165,081.70	0.00
15	FOSEDEH2	0.00	696,262.71	-696,262.71
16	Fideicomiso para financiar diferente Programas y Proyectos	100,230,464.00	100,230,464.00	0.00
17	Fondo de garantía del Plan de Alivio Solidario del Transporte Publico Terrestre de Honduras.	78,800,000.00	250,000,000.00	-171,200,000.00
Sub Total		2,880,381,518.49	4,097,123,507.34	-1,216,741,988.85
Banco Central De Honduras (BCH)				

No.	Descripción	30/06/2023	30/06/2022	Variación
1	Fideicomiso Fondo De Solidaridad y Protección Social para la Reducción de la Pobreza Extrema	577,747,593.75	1,648,477,809.92	-1,070,730,216.17
2	Fideicomiso Apoyo para Vivienda y Sector Informal de la Economía	0.00	157,523,362.13	-157,523,362.13
3	Fideicomiso Tasa de Seguridad Poblacional	9,065,593,240.25	10,552,729,623.34	-1,487,136,383.09
4	Fideicomiso Fondo de Solidaridad Con El Migrante Hondureño FOSMIH	0.00	24,684,653.86	-24,684,653.86
5	Concesión del Corredor Turístico El Progreso-Tela y tramos San Pedro Sula-El Progreso y La Barca-El Progreso	50,734,216.64	50,734,216.64	0.00
6	Fideicomiso de Infraestructura Vial	1,365,826,348.66	1,365,826,348.66	0.00
Sub Total		11,059,901,399.30	13,799,976,014.55	-2,740,074,615.25
BAC Honduras S.A.				
1	Fideicomiso Fondos para acceso al Crédito Agrícola	140,224,987.01	140,224,987.01	0.00
2	Fideicomiso para el Proyecto Interconector Vial Regional III, Tramo CA-5 Norte: la Barca - Pimienta	43,124,086.45	43,124,086.45	0.00
3	Mejoramiento de la Infraestructura Vial de los Departamentos de Colon y Atlántida	78,400,000.00	78,400,000.00	0.00
4	Fideicomiso de Administración de Fondos (PALMEROLA)	566,729,984.55	579,264,574.66	-12,534,590.11
5	Fideicomiso de Infraestructura Vial	4,127,557,635.96	7,898,412,753.70	-3,770,855,117.74
Sub Total		4,956,036,693.97	8,739,426,401.82	-3,783,389,707.85
Banco Occidente. S.A.				
1	Fideicomiso Corredor del Quetzal I Fase	37,752,987.51	37,752,987.51	0.00
2	Fideicomiso Para la Adquisición de Medicamentos	2,852,258,577.55	3,732,180,964.77	-879,922,387.22
Sub Total		2,890,011,565.06	3,769,933,952.28	-879,922,387.22
Banco de los Trabajadores S.A.				
1	Fideicomiso Corredor del Quetzal II Fase	37,386,673.52	37,386,673.52	0.00
Sub Total		37,386,673.52	37,386,673.52	0.00

No.	Descripción	30/06/2023	30/06/2022	Variación
Banco Financiera Comercial De Honduras S.A. (FICOHSA)				
1	Fideicomiso Construcción Carretera El Obispo-empalme con Carretera a la Esperanza, rehabilitación San Miguelito-San Juan, bacheo San Juan Gracias-Santa Rosa de Copan y mantenimiento de la carretera la Esperanza hasta Santa Rosa de Copan.'	826,654,762.81	1,244,949,440.46	-418,294,677.65
2	Fondo para Reasentamientos de la Concesión de la Carretera CA-5 Norte.	75,499,289.65	75,499,289.65	0.00
3	Fideicomiso Ejecución de obras de Infraestructura y servicios Públicos en la Republica de Honduras	5,000,000.00	5,000,000.00	0.00
Sub Total		907,154,052.46	1,325,448,730.11	-418,294,677.65
Banco Atlántida				
1	Fideicomiso para la Construcción y Equipamiento de los Centros Penitenciarios	223,106,590.00	223,106,590.00	0.00
2	Fideicomiso de la Dirección de la Marina Mercante	0.00	37,397,725.70	-37,397,725.70
3	Fideicomiso Fondo de Seguridad Vial	0.00	31,819,006.00	-31,819,006.00
Sub Total		223,106,590.00	292,323,321.70	-37,397,725.70
Banco LAFISE S.A.				
1	Fideicomiso Centro Cívico Gubernamental	3,162,151,971.36	2,808,716,669.40	353,435,301.96
4	Fideicomiso de Administración para el proyecto del "Sistema Tecnológico y Logístico para la Administración de los Derechos de Propiedad en la Republica de Honduras (SITEC)	715,787,650.58	843,600,958.65	-127,813,308.07
Sub Total		3,877,939,621.94	3,652,317,628.05	225,621,993.89
Banco De País S. A.				
1	Fideicomiso para la Conversión en el Sistema de Carburación de Taxis de uso de Combustible (Gasolina) a Gas Licuado de Petróleo	528,886.92	19,345,429.04	-18,816,542.12
Sub Total		528,886.92	19,345,429.04	-18,816,542.12
75	Totales	31,699,940,054.47	40,616,384,503.96	-8,884,625,443.49

El saldo contable no representa la disponibilidad financiera de los fideicomisos, los cuales están en proceso de depuración con base en el Decreto Ejecutivo PCM-009-2022, Decreto Legislativo No.66-2022 y en el Acuerdo Ejecutivo No.395-2022 que contiene el Reglamento para la Regulación de la Ejecución del Decreto Legislativo No-66-2022 Relativo a la Rescisión y Liquidación de los Contratos o Convenios de Fideicomisos.

Del total de L 31,699,940,054.47, está pendiente de pago L 587,616,066.92, el cual está integrado por: L 176,782,733.25 al Fideicomiso para la Estructuración, Financiamiento y Desarrollo del Proyecto de Modernización, Mejoramiento, Administración y Operación del Sistema de Control Migratorio y Emisión de Pasaportes de Honduras; y L 410,833,333.67 al Fondo de Inversiones en Telecomunicaciones y las Tecnologías de la Información, estos saldos las Instituciones Fideicomisarias deberán realizar la reversión de los documentos F01 que integran el saldo, como parte de proceso de liquidación de los fideicomisos.

El incremento significativo en el saldo del Fideicomiso Centro Cívico Gubernamental se debe a transferencias realizadas por la SEFIN.

Se registró reclasificación contable por un monto de L1,123,393,449.25 correspondientes a saldos de documentos de Ejecución de Gastos (F-01) de Operación Contable, pendientes de regularizar por parte de las instituciones beneficiarias, con base en el artículo 30 del Acuerdo No.480-2022 que contiene las Normas para el Cierre Contable del ejercicio fiscal 2022; estos valores serán regularizados como parte del proceso de liquidación de los Fideicomisos, con base en el Decreto Ejecutivo PCM 009-2022, Decreto Legislativo No.66-2022 y Acuerdo No.395-2022 que contiene el Reglamento para la Regulación de la Ejecución del Decreto Legislativo No-66-2022 Relativo a la Rescisión y Liquidación de los Contratos o Convenios de Fideicomisos

NOTA 10

1151 Bienes Inventariables

El saldo que refleja en la subcuenta 11512 Materiales y Suministros y la subcuenta 11513 Medicamentos corresponde a la existencia de los Bienes de Consumo que una entidad maneja para la distribución en el desarrollo de las actividades diarias de cada Institución de la Administración Central, se reconoce el gasto cuando las instituciones informan del consumo del periodo por objeto del gasto, se registra al costo y el método de valuación utilizado es costo promedio.

No	Objeto de Gasto	Detalle	Saldo Final al 30/06/2022	Compras	Consumos	Saldo Final al 30/06/2023
1	29100	Ceremonial y Protocoló	15,467.50	0.00	0.00	15,467.50
2	31110	Alimento y Bebidas para Personas	438,103,954.29	54,366,578.57	834,654.37	491,635,878.49
3	31200	Alimento y Bebidas para Animales	24,126,577.93	14,324,063.27	1,024,220.50	37,426,420.70
4	31300	Productos Pecuarios	784,135.14	850,000.00	0.00	1,634,135.14
5	31410	Productos Agrícolas	1,237,394.83	6,857,881.80	7,074,525.30	1,020,751.33
6	31420	Productos Forestales.	2,912,816.47	2,079,040.04	76,940.00	4,914,916.51
7	31500	Madera Corcho y sus Manufacturas	5,184,161.39	1,271,438.91	398,746.91	6,056,853.39
8	32100	Hilados y Telas	135,623,577.03	38,644,324.40	75,000.00	174,192,901.43
9	32200	Confecciones Textiles	57,190,358.40	12,353,049.85	8,445,861.10	61,097,547.15
10	32310	Prendas de Vestir	226,952,570.86	59,600,522.27	25,410,264.27	261,142,828.86
11	32320	Materiales y Accesorios para Costura	1,330,041.00	1,357,069.95	0.00	2,687,110.95
12	32400	Calzados	17,562,967.08	3,811,915.16	6,356,454.04	15,018,428.20
13	33100	Papel de Escritorio y Cartón	117,759,930.32	59,273,983.35	4,198,048.23	172,835,865.44
14	33300	Productos de Artes Graficas	75,917,867.31	33,197,748.92	1,929,180.87	107,186,435.36
15	33500	Libros, Revistas y Periódicos	4,442,612.29	2,075,967.48	0.00	6,518,579.77
16	33600	Textos de Enseñanza	3,098,659.52	33,963,343.04	0.00	37,062,002.56
17	33700	Especies Timbrados y Valores	402,407.00	33,260.08	0.00	435,667.08
18	34100	Cueros y Pielés	37,007,243.00	12,928,960.91	77,863.50	49,858,340.41
19	34300	Artículos de Caucho	6,681,319.77	2,485,524.65	0.00	9,166,844.42
20	34400	Llantas y Cámaras de Aire	87,261,348.90	37,468,822.16	1,014,681.28	123,715,489.78
21	35100	Productos Químicos	26,944,471.73	7,247,752.31	113,397.97	34,078,826.07
22	35210	Medicamentos	4,370,865,655.85	2,240,736,793.06	5,952,241.87	6,605,650,207.04

No	Objeto de Gasto	Detalle	Saldo Final al 30/06/2022	Compras	Consumos	Saldo Final al 30/06/2023
23	35300	Abono y Fertilizantes	25,855,731.88	3,112,000.00	631,688.59	28,336,043.29
24	35400	Insecticidas, Fumigantes y Otros	38,668,165.68	69,529,016.31	531,835.90	107,665,346.09
25	35500	Tintes y Pinturas	16,654,192.06	8,070,660.33	0.00	24,724,852.39
26	35620	Diésel	1,346,510.21	0.00	0.00	1,346,510.21
27	35650	Aceites y Grasas Lubricantes	53,250,782.01	24,694,412.50	417,845.96	77,527,348.55
28	35700	Específicos Veterinarios y Productos Varios para Animales	28,550,240.28	14,217,986.63	0.00	42,768,226.91
29	35800	Productos de Material Plástico	282,368,251.57	98,097,271.36	5,844,756.60	374,620,766.33
30	35910	Productos Explosivos y de Pirotecnia	1,087,470.00	276,748.69	0.00	1,364,218.69
31	35920	Productos Fotoquímicos	20,533,283.33	11,055,623.00	0.00	31,588,906.33
32	35930	Productos Químicos de Uso Personal	18,187,460.04	7,235,881.52	3,457,536.74	21,965,804.82
33	36100	Productos ferrosos	37,521,100.75	10,845,114.31	966,577.99	47,399,637.07
34	36400	Herramientas Menores	12,109,628.84	8,242,374.51	1,806,515.40	18,545,487.95
35	36930	Elementos de Ferretería	26,647,619.22	10,867,733.77	321,737.33	37,193,615.66
36	37100	Productos de Cemento, Asbesto y Yeso	6,556,576.39	4,599,004.64	74,160.00	11,081,421.03
37	37200	Productos de vidrio	1,526,439.98	1,003,904.07	129,547.91	2,400,796.14
38	37300	Productos de Loza y Porcelana	518,039.89	125,930.23	1,027.83	642,942.29
39	37400	Productos Abrasivos	244,681.51	49,304.89	0.00	293,986.40
40	37500	Cemento, Cal y Yeso	3,805,113.68	6,191,507.77	9,476.75	9,987,144.70
41	37800	Piedra, Arcilla y Arena	1,720,341.85	2,726,953.62	6,033,767.30	-1,586,471.83
42	37900	Otros Productos Minerales No	25,248.00	0.00	0.00	25,248.00
43	38100	Material de Defensa y Seguridad	40,782,935.66	34,285,944.05	300,072.30	74,768,807.41

No	Objeto de Gasto	Detalle	Saldo Final al 30/06/2022	Compras	Consumos	Saldo Final al 30/06/2023
44	39100	Elementos de Limpieza y Aseo Personal	143,356,495.08	52,388,127.70	6,203,277.42	189,541,345.36
45	39200	Útiles de Escritorio, Oficina y Enseñanza	370,266,613.22	44,619,337.06	1,111,859.46	413,774,090.82
46	39300	Útiles y Materiales Eléctricos	39,194,972.70	14,408,369.68	960,558.61	52,642,783.77
47	39400	Utensilios de Cocina y Comedor	76,500,971.71	12,227,009.30	799,689.59	87,928,291.42
48	39500	Instrumental Médico	17,269,642.57	0.00	0.00	17,269,642.57
49	39510	Instrumental Médico Quirúrgico Menor	32,192,823.13	12,776,074.59	2,055.19	44,966,842.53
50	39520	Instrumental y Material para Laboratorio	119,914,620.63	74,729,654.36	448,046.90	194,196,228.09
51	39530	Material Médico Quirúrgico Menor	460,672,637.43	97,607,374.25	2,379,615.35	555,900,396.33
52	39540	Otro Instrumental, Accesorios y Material Médico	265,083,419.20	188,978,761.25	5,886,646.65	448,175,533.80
53	39550	Instrumental Médico Odontológico	3,813,787.26	1,559,477.60	0.00	5,373,264.86
54	39560	Materiales y Suministros Odontológicos	410,771,319.43	396,878,719.24	0.00	807,650,038.67
55	39600	Repuestos y Accesorios	540,393,596.80	115,032,161.56	11,990,939.09	643,434,819.27
56	39800	Útiles Deportivos, Recreativos y de Rescate	3,128,152.89	4,308,916.90	75,000.00	7,362,069.79
	Total de Materiales y Suministros		8,741,924,402.49	3,955,669,395.87	113,366,315.07	12,584,227,483.29

Las variaciones corresponden a:

Compras de bienes Inventariables:

- Registradas por las instituciones de la Administración Central mediante documentos del gasto y se resguardan en un almacén para su control.
- Compra de medicamentos registrada por la Secretaría de Salud.

Consumo de bienes Inventariables:

- Las instituciones de la Administración Central registran el consumo en la cuenta del gasto correspondiente, mediante asiento manual en base a las requisiciones realizadas durante el periodo.

NOTA 11

1153 Valores y Documentos

El saldo refleja el valor de existencia del inventario de las Libretas para Pasaportes, Tarjetas para Identificación de Marinos y los Timbres Consulares, que son administrados por el Banco Central de Honduras (BCH). El BCH traslada las libretas para pasaportes y los timbres consulares a la Secretaría de Relaciones Exteriores y Cooperación Internacional, quien a su vez los traslada a los consulados.

El Banco Central de Honduras traslada las tarjetas para identificación de Marinos a la Dirección General de la Marina Mercante para su venta. Se registran a valor para manejo de inventario en un rango de L. 1.00 a L. 2.00, y el método de valuación es Primeras Entradas Primeras Salidas (PEPS).

Se reconoce la pérdida cuando se reciben devoluciones por anulaciones o deterioro, las cuales son incineradas y está integrada por las siguientes subcuentas:

Código	Descripción	30/06/2023	30/06/2022	Variación
11531	Especies Fiscales	2,590,941,104.60	2,601,043,510.50	-10,102,405.90
11532	Libretas para Pasaporte	72,863,412.50	72,203,981.50	659,431.00
11533	Tarjetas para Identificación de Marinos	793,660.00	593,660.00	200,000.00
11534	Timbres y Blancos Consulares	151,940,147.15	151,940,147.15	0.00
Totales		2,816,538,324.25	2,825,781,299.15	-9,242,974.90

Las variaciones se deben a:

Aumentos:

- En la cuenta 11532 se debe a la impresión de nuevas libretas para pasaporte realizada por el Banco Central de Honduras para su distribución.
- En la cuenta 11533 se debe a la edición de Tarjetas para Identificación de Marinos realizada por el Banco Central de Honduras para una posterior distribución a la Dirección de la Marina Mercante.

Disminución:

- En la cuenta 11531 se debe a la venta o traslados de Timbres de Contratación y Timbres para la producción de licor compuesto a los bancos comerciales y a las diferentes aduanas del País

NOTA 12

1171 Fondos por Reintegrar

El saldo refleja el monto total de la obligación que contraen las instituciones de la Administración Central por los Préstamos otorgados, que la Secretaría de Finanzas les otorga mediante Decretos o Acuerdos Legales; para ser restituidos en un plazo de doce meses, con la disponibilidad de los recursos presupuestados y/o los desembolsos que recibirá de los Organismos Externos, montos que no han sido restituidos por las Instituciones, a pesar de haber vencido su plazo.

Descripción	Fecha del Contrato	30/06/2023	30/06/2022	Variación
Instituto Nacional Penitenciario	22/05/2017	170,000,000.00	170,000,000.00	0.00
Totales		170,000,000.00	170,000,000.00	0.00

El saldo de esta cuenta debe ser consistente con el saldo de la cuenta de pasivo 21511 Fondos por Reintegrar, la diferencia reflejada entre las dos cuentas se debe a:

En la cuenta 11711 Fondos por Reintegrar Administración central, por el activo:

- Se aprobó el préstamo por L. 170,000,000.00 al Instituto Nacional Penitenciario mediante Acuerdo Ejecutivo No 254-2017 del 22 de mayo de 2017 con fondos del Tesoro Nacional, el cual se cancelará con los fondos provenientes del Fideicomiso de Inversiones y Asignaciones (FINA); otorgado mediante Transferencia Bancaria (TRB).
- El préstamo por L. 15,000,000.00 de la Secretaría de Agricultura y Ganadería (SAG), no está registrado en esta cuenta por corresponder a un préstamo otorgado con fondos del patrimonio del Fideicomiso Administración e Inversión para el Programa Nacional para la Reactivación del Sector Agroalimentario de Honduras (FIRSA); los que se transfirieron a la Secretaría directamente de la cuenta bancaria del fideicomiso.

NOTA 13

1211 Títulos y Valores a Largo Plazo

El saldo representa la compra del Bono Cupón Cero del Tesoro de los Estados Unidos de América y acciones de la Compañía Azucarera de Honduras, con vencimiento mayor a doce meses con el fin de obtener ingresos financieros, generados por intereses ganados sobre estos títulos. Es un activo mantenido hasta su vencimiento y se registra a costo histórico o amortizado.

El Bono Cupón Cero, fue adquirido en el año 2000 por el Gobierno de Honduras, a través del Banco Central de Honduras, con un vencimiento a 25 años plazo y como garantía del Convenio

Marco de Negociación entre la República de Honduras y el Banco Centroamericano de Integración Económica.

Descripción	30/06/2023	30/06/2022	Variación
Bono Cupón Cero	5,536,282,985.57	5,168,654,666.07	367,628,319.50
Inversiones Compañía Azucarera de Honduras	88,200.00	88,200.00	0.00
Totales	5,536,371,185.57	5,168,742,866.07	367,628,319.50

El aumento en la cuenta se debe al registro de los intereses capitalizables semestralmente del bono cupón cero de marzo y la fluctuación cambiaria de la gestión 2023.

NOTA 14

1212 Patrimonio Neto de Instituciones Descentralizadas y Empresas Públicas

El saldo refleja un valor de L. 104,833,152,117.16 que corresponde al Patrimonio de las Instituciones Descentralizadas y Empresas Públicas, el cual es incorporado como parte del activo en la Administración Central, en cumplimiento al artículo 100, numeral 2 de Ley Orgánica del Presupuesto (LOP), al elaborar un proyecto de reforma a la LOP se debe considerar la eliminación del saldo de esta cuenta, por no formar parte de los activos del ente contable Administración Central, ya que corresponde a otros entes contables.

Código	Descripción	30/06/2023	30/06/2022	Variación
12121	Patrimonio Neto de Instituciones Descentralizadas y Empresas Públicas	104,833,152,117.16	100,554,350,822.57	4,278,801,294.59
Total		104,833,152,117.16	100,554,350,822.57	4,278,801,294.59

La variación de la cuenta se debe al registro del Patrimonio Neto de las Instituciones Descentralizadas y Empresas Públicas con base en los Estados Financieros al 31 de diciembre de 2022, remitidos a la Contaduría General de la República con base a las Normas de Cierre del ejercicio Fiscal 2022.

NOTA 15

1214 Préstamos al Sector Privado de Largo Plazo

El saldo refleja el monto total de los derechos de cobro en favor del ente, por los préstamos concedidos a Instituciones del Sector Privado, a través de Empresas Públicas liquidadas y sus

recuperaciones según actas de liquidación ahora pertenecen a la Secretaría de Finanzas y otras Instituciones Privadas, con plazo de restitución posterior a los doce meses de su otorgamiento.

Beneficiario	30/06/2023	30/06/2022	Variación
María Adelina Mejía	10.00	10.00	0.00
Gerardo Fiallos	45,650.00	45,650.00	0.00
Granja Ávila	59,688.45	59,688.45	0.00
Industrias Novatec	207,200.00	207,200.00	0.00
Textiles de Honduras S.A.	64,937,106.57	64,937,106.57	0.00
Corporación Hábitat	2,026,666.67	2,026,666.67	0.00
Nohemy Sikaffy	147,860.00	147,860.00	0.00
Internacional Financiera	69,189,348.71	69,189,348.71	0.00
Sociedad de Ahorro y Crédito	4,623,562.11	4,623,562.11	0.00
Inversiones Financieras	7,973,080.64	7,973,080.64	0.00
Financiera de Cooperativas Agropecuarias	11,000,000.00	11,000,000.00	0.00
Financiera de Recursos Económicos	10,613,268.75	10,613,268.75	0.00
Soluciones Financieras S.A.	80,213,825.98	80,213,825.98	0.00
Banco Hondureño de Crédito y Servicio, S.A.	550,162,141.52	550,162,141.52	0.00
Banco Capital	334,664,128.54	334,664,128.54	0.00
Banco Corporativo	933,890,153.74	933,890,153.74	0.00
Fondo Ganadero De Honduras, S.A.	16,333,446.57	16,906,350.17	-572,903.60
Banco Nacional de Desarrollo Agrícola	55,687,108.19	0.00	55,687,108.19
Totales	2,141,774,246.44	2,086,660,041.85	55,114,204.59

La variación corresponde a:

Aumento:

- Banco Nacional de Desarrollo Agrícola por transferencia para utilizarse en el proyecto creación y fortalecimiento de cajas de ahorro y crédito en base al convenio de cooperación interinstitucional suscrito entre la institución Servicio Nacional de Emprendimiento y de Pequeños Negocios (SENPRENDE) y BANADESA.

Disminución:

- Amortización de préstamo del Fondo Ganadero.

NOTA 16

1215 Préstamos a Instituciones del Sector Público de Largo Plazo

El saldo refleja el monto de los derechos de cobro a favor de la Administración Central, por los Préstamos otorgados a las Instituciones Descentralizadas, Empresas Públicas y Gobiernos Locales, los que se restituirán en un plazo posterior a los doce meses de su suscripción, y se aprobaron mediante Acuerdo Ejecutivo y Contrato o Convenio de Préstamo, el que establece las condiciones financieras a las que estarán sujetas las entidades. Es un Instrumento Financiero registrado a costo amortizado, con transacciones de partes relacionadas, a la fecha aún no se han recuperado y está integrado por las subcuentas:

Código	Descripción	30/06/2023	30/06/2022	Variación
12155	Préstamos a Empresas Públicas Financieras de Largo Plazo			
	Banco Hondureño para la Producción y la Vivienda	3,039,620,232.35	3,298,557,443.45	-258,937,211.10
	Banco Nacional de Desarrollo Agrícola	541,208,710.53	551,275,281.98	-10,066,571.45
Sub Total		3,580,828,942.88	3,849,832,725.43	- 269,003,782.55
12156	Préstamos a Empresas Públicas no Financieras de Largo Plazo			
	Empresa Nacional de Energía Eléctrica	36,591,829,366.78	35,670,519,556.43	921,309,810.35
Sub Total		36,591,829,366.78	35,670,519,556.43	921,309,810.35
12158	Préstamos a Gobiernos Locales de Largo Plazo			
	Municipalidad de la Ceiba Atlántida	4,646,303.27	3,747,061.00	899,242.27
	Alcaldía Municipal de Santa Rosa de Copan	6,087,413.30	6,087,413.30	0.00
	Alcaldía Municipal de San Pedro Sula Cortes	664,979,827.19	664,979,827.19	0.00
	Municipalidad de Choloma	15,594,631.12	13,750,317.26	1,844,313.86
	Alcaldía Municipal de Potrerillos, Cortes	41,850.00	0.00	41,850.00
	Municipalidad de Puerto Cortes	6,356,394.68	6,356,394.68	0.00
	Municipalidad de Villanueva	6,695,430.69	6,695,430.69	0.00
	Municipalidad de Choluteca	3,079,492.87	3,079,492.87	0.00
	Alcaldía Municipal del Distrito Central	336,105,017.49	336,105,017.49	0.00

Código	Descripción	30/06/2023	30/06/2022	Variación
	Alcaldía Municipal de Catacamas	1,544,998.72	1,544,998.72	0.00
	Municipalidad de San Lorenzo	6,790,776.68	0.00	6,790,776.68
	Alcaldía Municipal de Olanchito	899,242.29	0.00	899,242.29
	Alcaldías Varias	3,895,433.85	14,370,858.95	-10,475,425.10
Sub Total		1,056,716,812.15	1,056,716,812.15	0.00
Totales		41,229,375,121.81	40,577,069,094.01	652,306,027.80

Las variaciones se deben a:

Aumentos:

- En la cuenta 12156 Préstamos a Empresas Públicas no Financieras de Largo Plazo corresponde a la fluctuación de la tasa de cambio del lempira frente al dólar, registrado mediante asientos manuales en base a la información proporcionada por la Dirección General de Crédito Público y a los procedimientos elaborados el 27 de septiembre del año 2017 y 24 de noviembre 2021, de los préstamos otorgados a la Empresa Nacional de Energía Eléctrica con fondos de las colocaciones del Bono Soberano 2017 y 2020.
- En la cuenta 12158 Préstamos a Gobiernos Locales de Largo Plazo corresponde a la reclasificación a nivel de auxiliar beneficiario por valores que corresponden a las municipalidades de: La Ceiba, Atlántida, Choloma, Alcaldía Municipal de Potrerillos Cortes, de San Lorenzo y Alcaldía Municipal de Olanchito

Disminuciones:

- En la cuenta 12155 Préstamos a Empresas Públicas Financieras de Largo Plazo, corresponde a:
 - Préstamo a BANHPROVI, amortización y fluctuación en la tasa de cambio del lempira frente al dólar, registrado mediante asientos manuales en base a la información proporcionada por la Dirección General de Crédito Público, de los préstamos otorgado con fondos del BCIE 2248/BL-HO-2020 y del BID 5082/BL-HO 2021 y a los abonos realizados por la institución.
 - Préstamo a BANADESA, corresponde al registro contable por reclasificación a nivel de auxiliar beneficiario por recuperación de préstamo por haberse registrado en el auxiliar 0901001 BANHPROVI siendo lo correcto el auxiliar HEQ48X-J BANADESA.

- En la cuenta 12158 Préstamos a Gobiernos Locales de Largo Plazo corresponde a la reclasificación a nivel de auxiliar beneficiario de la gestión 2007, por haberse registrado en varios auxiliares, siendo lo correcto las municipalidades de: la Ceiba, Atlántida, de Choloma, Alcaldía Municipal de Potrerillos Cortes, de San Lorenzo, Alcaldía Municipal de Olanchito.

NOTA 17

1221 Fondos de Conversión de Deuda

El saldo refleja los pagos del Préstamo ICO-1103900-2 derivado del alivio de Programa de Conversión de Deuda de Honduras frente a España, aprobado por el Congreso Nacional en Decreto No 159-2009, trasladando los fondos al Banco Centroamericano de Integración Económica como Administrador para utilizarse en la ejecución de proyectos.

Descripción	30/06/2023	30/06/2022	Variación
Deuda Pública	66,182,128.37	66,182,128.37	0.00
Totales	66,182,128.37	66,182,128.37	0.00

NOTA 18

1231 Tierras y Terrenos

El saldo refleja la existencia de tierras y terrenos propiedad del Estado de Honduras.

Código	Descripción	Activos al 30/06/2022	Inversión en Activos Nuevos	Baja o venta de Activos	Donaciones de Activos Recibidas	Reclasificaciones		Activos al 30/06/2023
						Debe	Haber	
12311	Tierras y Terrenos	2,357,251,488.09	38,384,832.05	0.00	0.00	6,013,800.00	0.00	2,401,650,120.14
Totales		2,357,251,488.09	38,384,832.05	0.00	0.00	6,013,800.00	0.00	2,401,650,120.14

Las variaciones se deben a:

Inversión en Activos Nuevos:

- Pago por indemnización por propiedades para la reconstrucción del Puente Guaciropo, localizado en la CA-1, ubicado en el municipio de Nacaome, Valle, por parte de la Secretaría de Infraestructura y Transporte.

Reclasificaciones:

- Incorporación de terrenos ubicados en la Colonia América, y Barrio La Merced de Tegucigalpa de la Dirección Nacional de Bienes del Estado.
- Incorporación de un inmueble ubicado en la aldea de Agua Prieta, Choloma, Cortés, donado por la compañía Azucarera Hondureña S.A. en el año 2017, a la Comisión Nacional de Vivienda y Asentamientos Humanos.
- El Registro Nacional de las Personas adquirió dominio pleno de un lote de terreno ubicado en el barrio San Martín de Puerto Cortes, en el año 2017.

NOTA 19

1232 Edificios

El saldo refleja la existencia de Edificios no Viviendas propiedad del Estado de Honduras.

Código	Descripción	Activos al 30/06/2022	Inversión en Activos Nuevos	Baja o venta de Activos	Donaciones de Activos Recibidas	Reclasificaciones		Activos al 30/06/2023
						Debe	Haber	
12321	Edificios no Viviendas	1,177,364,386.47	555,285,231.32	0.00	0.00	1,186,770.00	0.00	1,733,836,387.79
Totales		1,177,364,386.47	555,285,231.32	0.00	0.00	1,186,770.00	0.00	1,733,836,387.79

Las variaciones se deben a:

Inversión en Activos Nuevos:

- Capitalización de inmueble del Proyecto Ciudad Mujer Kennedy, construcción en conjunto con la Secretaría de Defensa y Ciudad Mujer.
- Capitalización de construcción de aulas del Proyecto Ixchel en las instalaciones de CENET y el edificio denominado Aula Tecnológica No.8, financiado por Euro Labor, en el marco del convenio de cooperación entre la Alcaldía Municipal de Comayagua y CENET.
- Adquisición de edificio por el Consejo Nacional Electoral.

Reclasificaciones:

- Incorporación del edificio donde funciona la Dirección Nacional de Bienes del Estado, Barrio El Jazmín, Tegucigalpa.

NOTA 20

1233 Viviendas para el Personal

El saldo refleja la existencia de Viviendas para el personal, propiedad del Estado de Honduras, corresponde a casas prefabricadas para el personal asignado a la base naval de caratasca en la Mosquitia.

Código	Descripción	Activos al 30/06/2022	Inversión en Activos Nuevos	Baja o venta de Activos	Donaciones de Activos Recibidas	Reclasificaciones		Activos al 30/06/2023
						Debe	Haber	
12331	Viviendas para Personal	10,914,189.04	0.00	0.00	0.00	0.00	0.00	10,914,189.04
Totales		10,914,189.04	0.00	0.00	0.00	0.00	0.00	10,914,189.04

NOTA 21

1235 Instalaciones

El saldo representa el monto de las Instalaciones durables, adquiridas o incorporadas como estructura específica u otros Bienes adheridos al Terreno, para utilizarse en las operaciones habituales de la Institución.

Código	Descripción	Activos al 30/06/2022	Inversión en Activos Nuevos	Baja o venta de Activos	Donaciones de Activos Recibidas	Reclasificaciones		Activos al 30/06/2023
						Debe	Haber	
12351	Instalaciones	440,188,515.65	7,142,155.62	0.00	0.00	0.00	0.00	447,330,671.27
Totales		440,188,515.65	7,142,155.62	0.00	0.00	0.00	0.00	447,330,671.27

Las variaciones se deben a:

Inversión en Activos Nuevos:

- Secretaría de Recursos Naturales y Ambiente, para ejecución del programa interinstitucional de reforestación y protección de cuencas.

NOTA 22

1238 Viviendas Populares

Viviendas económicas destinadas a programas de viviendas populares para transferirse a población en riesgo social.

Código	Descripción	Activos al 30/06/2022	Inversión en Activos Nuevos	Baja o venta de Activos	Donaciones de Activos Recibidas	Reclasificaciones		Activos al 30/06/2023
						Debe	Haber	
12381	Viviendas Populares	23,733,289.12	0.00	0.00	0.00	0.00	0.00	23,733,289.12
Totales		23,733,289.12	0.00	0.00	0.00	0.00	0.00	23,733,289.12

NOTA 23

1241 Equipo de Oficina

El saldo refleja el valor del equipo de oficina.

Código	Descripción	Activos 30/06/2022	Inversión en Activos Nuevos	Baja o venta de Activos	Donaciones de Activos Recibidas	Reclasificaciones		Activos 30/06/2023
						Debe	Haber	
12411	Equipo de Oficina	1,922,479,207.40	80,484,272.91	8,829,449.79	3,105,727.77	6,823,279.00	9,043,299.11	1,995,019,738.18
Totales		1,922,479,207.40	80,484,272.91	8,829,449.79	3,105,727.77	6,823,279.00	9,043,299.11	1,995,019,738.18

Las variaciones corresponden a:

Inversión en activos nuevos:

- Secretaría de Finanzas, adquisición de mobiliario de oficina y aires acondicionados para uso Despacho Ministerial.
- Comisión Administradora Zona Libre Turística Islas de la Bahía ZOLITUR, adquisición de aires acondicionados para uso de la institución y cajas registradoras de efectivo.
- La Dirección de la Marina Mercantes compra de equipo de oficina varios, sillas ejecutivas y semi ejecutivas, así como compra de aires acondicionados para distintas unidades de la institución.
- CONATEL registro compra de 4 refrigeradoras para oficinas del 3er nivel de la institución según solicitudes de unidades ejecutoras.
- El Instituto Hondureño de Transporte Terrestre IHTT, registro adquisición de Equipo Varios de Oficina, aires acondicionados, mesas plegables, para oficinas regionales en el Nor-Occidente y en la ciudad de San Pedro Sula.

- La Secretaría de Recursos Naturales y Ambiente registró adquisición de fotocopidora y equipo vario de oficina.
- La Comisión Reguladora de Energía Eléctrica registro adquisición de sillas ejecutivas, pedestal con tres gavetas, mesa de conferencia para el equipamiento de varias unidades de la institución.
- La Dirección Nacional de Parques y Recreación registró adquisición de sillas semi ejecutivas, escritorios, mesas y sillas plegables para la unidad de recreación e Inclusión de Género y otras unidades de la dirección.
- El Instituto Nacional de Migración registro adquisición de equipo de oficina y muebles de oficia para el uso de varias unidades de la institución.
- La Secretaría de Educación registro adquisición de sillas semi ejecutivas, para unidades ejecutoras de las departamentales de educación, así como mobiliario de oficina entre otros.
- El Agencia de Regulación Sanitaria, registró adquisición de sillas semi ejecutivas, estaciones de trabajo y armarios y archivos metálicos para el equipamiento de varias unidades de la institución.
- La Secretaría de Defensa registró equipamiento para el proyecto denominado Construcción y Equipamiento del Edificio de Ciencia y Tecnología de la Universidad de Defensa de Honduras (UDH).
- Dirección de la Marina Mercante, registró adquisición de mobiliario para el departamento de planificación estratégica institucional, por compra e instalación de un aire acondicionado para proveeduría y servicios generales, compra de 2 escaleras para almacén y archivo y 2 trituradoras de papel para recursos humanos y proveeduría.
- El Registro Nacional de las Personas, registro compra de maquina destructora de papel, con capacidad de 12 hojas.
- La Secretaría de Justicia, Gobernación y Descentralización, registro adquisición de un pódium de acrílico mediano de 6 mm de grosor, con sticker del logo de la secretaria en frente, adquisición de fotocopidora para la unidad de recursos humanos,

adquisición de fotocopidora para la unidad de recursos humanos de esta secretaría de estado.

- El Instituto Nacional para la atención a menores infractores, registro compra de dos escritorios con melamina, estructura metálica y archivero para uso en el departamento de gerencia administrativa y compra de 13 estantes metálicos para archivo.
- La secretaría de Educación registró adquisición de mesa para sala de conferencia con sillas, adquisición de 9 fotocopadoras multifuncional, adquisición de sillas fijas, adquisición de escritorios secretariales con estructura metálica, adquisición de mobiliario varios para oficina.
- La Secretaría de Salud registró adquisición de muebles varios de oficina, compra de insumos y materiales para el mecanismo de quejas, reclamos y sugerencias para la implementación del Plan de Participación de Partes Interesadas (PPPI).

Baja o venta de activos:

- Dirección de la Marina Mercante, descargos definitivos por bienes en mal estado según Acta de Destrucción No. DNBE-094-2022, emitidas por la Dirección Nacional de Bienes del Estado.
- La Dirección de Ciencia y Tecnología Agropecuaria registró descargos definitivos de inventario según resoluciones No. DNBE-015-2022, No. DNBE-014-2022, No. DNBE-099-2022, No. DNBE-257-2022, No. DNBE-015-2022 y No. DNBE-048-2022 emitidas por la Dirección Nacional de Bienes del Estado.
- La Secretaría de Defensa registró descargo definitivo según resoluciones No. DNBE-DE-196-2022, No. DNBE-DE-188-2022, No. DNBE-DE-187-2022, No. DNBE-DE-185-2022, No. DNBE-DE-184-2022, No. DNBE-DE183-2022, No. DNBE-DE-182-2022, No. DNBE-DE-181-2022, No. DNBE-DE-180-2022, No. DNBE-DE-179-2022, No. DNBE-DE-164-2022 emitidas por la Dirección Nacional de Bienes del Estado.

Donaciones recibidas:

- La Secretaría de Agricultura y Ganadería registró donación de bienes según acta de recepción y verificación por donación. No.066-2022 por el Programa Asistencia a los Productores Menos Privilegiados.

- La Dirección de Ciencia y Tecnología Agropecuaria registró donación de IICA Adquiridos con Fondos del Convenio de Asistencia Técnica y Administrativa de Fondos Provenientes Del Programa Alimentos.

Reclasificaciones

- CONATEL registro reclasificación por afectación incorrecta de objeto de gasto.
- ZOLITUR registro reclasificaciones por afectación incorrecta de cuentas contables.
- La Secretaría de Agricultura y Ganadería registró reclasificación de por afectación incorrecta de cuenta contable.
- El Registro Nacional de las Personas registro transferencia de bienes de uso del Servicio de Administración de Rentas (SAR), de equipo vario de oficina como ser sillas giratorias según resoluciones varias de la Dirección Nacional de Bienes del Estado.
- La Dirección de Niñez, Adolescencia y Familia registró reclasificación de asiento por afectación incorrecta de cuenta contable.
- El Programa Nacional de Prevención Rehabilitación y Reinserción Social registró reclasificación por afectación incorrecta de cuenta contable.
- La Secretaría de Energía registró reclasificación parcial de asiento contable por afectación incorrecta de la cuenta contable.
- La Servicio Nacional de Emprendimiento y de Pequeños Negocios registro varias reclasificaciones de asientos contables por afectación incorrecta de cuenta contable.
- La Secretaría de Planificación Estratégica registro reclasificación parcial de asiento contable por afectación incorrecta de la cuenta contable.
- La Secretaría de Transparencia y Lucha contra la Corrupción registró reclasificación por afectación incorrecta de objeto de gasto.
- La Secretaría de Relaciones Exteriores y Cooperación Internacional registró reclasificación por afectación errónea de objeto del gasto.

- La Administración Aduanera de Honduras registró reclasificación parcial al asiento contable por afectación errónea de objeto del gasto.

NOTA 24

1242 Equipos Médicos y Sanitarios

El saldo refleja el valor del equipo médico y sanitario.

Código	Descripción	Activos al 30/06/2022	Inversión en Activos Nuevos	Baja o venta de Activos	Donaciones de Activos Recibidas	Reclasificaciones		Activos al 30/06/2023
						Debe	Haber	
12421	Equipos Médicos y Sanitarios	4,401,552,259.69	107,973,880.31	68,884.92	0.00	2,062,501.45	4,682.63	4,511,515,073.90
Totales		4,401,552,259.69	107,973,880.31	68,884.92	0.00	2,062,501.45	4,682.63	4,511,515,073.90

Las variaciones corresponden a:

Inversión en Activos nuevos:

- Secretaría de Recursos Naturales y Ambiente, adquisición de estetoscopio.
- Adquisición de ultrasonidos portátiles de la Agencia Estratégica de Proyectos Productivos, Ambientales y Sociales de Honduras.
- Instituto Nacional para la Atención a Menores Infractores, adquisición de termómetros y equipo de laboratorio semiautomatizado de química clínica general.
- Secretaría de Salud, adquisición de equipo odontológico, electrocardiógrafo de tres canales y desfibrilador con función de marcapasos, equipo médico sanitario hospitalario e instrumental, cajas de seguridad y equipo de cadena de frío, monitores de signos vitales para uso en la sala COVID19 del Instituto Nacional Cardiopulmonar, adquisición de equipo médico hospitalario para ser utilizado en la región sanitaria No. 12, adquisición de equipo de laboratorio médico para ser utilizado en la región sanitaria de Choluteca, bombas de infusión, equipos médicos para el hospital María de especialidades pediátricas, máquina de sistema de radiografía digital, equipo rayos X, cabina de flujo laminar, camas cuna hospitalaria. Equipo de laboratorio para la región de salud de Yoro. Equipo médico y sanitario para ser utilizado en el Hospital Dr. Salvador Paredes. Equipo de laboratorio para la sección de química. Pipetas automáticas, carros para medicamentos para utilizarse en el Instituto Nacional del Tórax. Oxímetro y sistema de anestesia. Adquisición de monitores de signos vitales. Equipo médico y sanitario para ser utilizado en el Hospital del Sur.

- Secretaría de Defensa, adquisición de equipo médico para el Hospital Militar.
- Secretaría de Estado en los Despachos de Gestión de Riesgos y Contingencias Nac., adquisición de camillas de rescate.

Baja o Venta de Activos:

- Dirección de la Marina Mercante según Resolución No. DNBE-DE-282/2022 de fecha 09/12/2022, emitida por la Dirección Nacional de Bienes del Estado.
- Secretaría de Agricultura y Ganadería, según Resoluciones No. DNBE-DE-383-2021, DNBE-DE-352-2022, emitidas por la Dirección Nacional de Bienes del Estado.
- Secretaría de Salud según Resolución No. DNBE-DE-407/2021 de fecha 17/12/2021, emitida por la Dirección Nacional de Bienes del Estado.
- Secretaría de Defensa, según Resoluciones No. DNBE-DE-259-2021, DNBE-DE-280-2021, DNBE-DE-367-2021, DNBE-DE-369-2021, DNBE-DE-119-2022, DNBE-DE-121-2022, DNBE-DE-182-2022, DNBE-DE-180-2022, DNBE-DE-453-2021, DNBE-DE-452-2021, emitidas por la Dirección Nacional de Bienes del Estado.
- Dirección de Ciencia y Tecnología Agropecuaria, según Resolución No. DNBE-DE-372-2022 de fecha 19/12/2022 y Resolución No. DNBE-DE-287-2022 de fecha 07/12/2022, emitida por la Dirección Nacional de Bienes del Estado.
- Instituto Hondureño de Geología y Minas según Resolución No. DNBE-DE-468/2022 de fecha 29/09/2022, emitida por la Dirección Nacional de Bienes del Estado.

Reclasificaciones por:

- Afectación errónea al momento de ejecutar el Gasto entre cuentas contables de Propiedad, Planta y Equipo.
- Incorporaciones en el subsistema de Administración de Bienes Nacionales, de gestiones anteriores, no registrados en el módulo Contable oportunamente.

NOTA 25

1243 Equipos Educativos y Recreativos

El saldo refleja el valor del equipo educativos y recreativos.

Código	Descripción	Activos al 30/06/2022	Inversión en Activos Nuevos	Baja o venta de Activos	Donaciones de Activos Recibidas	Reclasificaciones		Activos al 30/06/2023
						Debe	Haber	
12431	Equipos Educativos y Recreativos	1,697,041,541.69	83,585,448.49	84,767.43	0.00	33,110.23	603.65	1,780,574,729.33
Totales		1,697,041,541.69	83,585,448.49	84,767.43	0.00	33,110.23	603.65	1,780,574,729.33

Las variaciones corresponden a:

Inversión en Activos Nuevos

- Secretaría de Desarrollo Económico para la adquisición de implementos deportivos los que se distribuirán en las diferentes Federaciones Deportivas de CONDEPAH.
- Secretaría de Defensa para el equipamiento del proyecto de construcción y equipamiento del edificio de ciencias y tecnología de la Universidad de Defensa de Honduras (UDH). Adquisición de máquinas, aparatos para ejercitación y fortalecimiento físico para el gimnasio del equipo de fuerzas comando, en el primer batallón de fuerzas especiales.
- Secretaría de Finanzas, adquisición de pizarras e instrumentos musicales.
- Centro de la Cultura Garinagu de Honduras, adquisición de instrumentos musicales.

Baja o Venta de Activos

Registraron descargos definitivos de bienes por deterioro, las instituciones siguientes:

- Dirección de Ciencia y Tecnología Agropecuaria
- Fondo Hondureño de Inversión Social
- Instituto Nacional de la Juventud
- Secretaría de Desarrollo Económico
- Despacho Ministerial de Socialización y Acompañamiento Digital de los Proyectos

Reclasificaciones

- Por afectación errónea al momento de ejecutar el gasto entre cuentas contables de Propiedad, Planta y Equipo.
- Incorporaciones en el subsistema de Administración de Bienes Nacionales, de gestiones anteriores, no registrados en el módulo Contable oportunamente.

NOTA 26

1244 Equipos de Transporte

El saldo refleja el valor del Equipo de Transporte.

Código	Descripción	Activos al 30/06/2022	Inversión en Activos Nuevos	Baja o venta de Activos	Donaciones de Activos Recibidas	Reclasificaciones		Activos al 30/06/2023
						Debe	Haber	
12441	Equipo de Transporte	6,919,012,864.23	203,342,838.99	5,981,355.78	0.00	22,787,038.04	5,408.00	7,139,155,977.48
Totales		6,919,012,864.23	203,342,838.99	5,981,355.78	0.00	22,787,038.04	5,408.00	7,139,155,977.48

Las variaciones se deben a:

Inversión en Activos Nuevos:

- Secretaría de Finanzas, adquisición de 2 elevadores. Troco convertible.
- Instituto Hondureño de Transporte Terrestre, adquisición de básculas móviles.
- Secretaría de Recursos Naturales y Ambiente (MI AMBIENTE+), adquisición de 2 motocicletas, adquisición de 2 trocos de carga, y carretas de mano.
- Registro Nacional de las Personas, adquisición de flota vehicular.
- Procuraduría General de la República, compra de equipo de transporte con fondos propios.
- Fondo Hondureño de Inversión Social, adquisición de vehículos.
- Instituto Nacional de la Juventud, adquisición de motocicleta, y trocos.
- Secretaría de la Presidencia, adquisición de 2 vehículos.
- Inversión Estratégica de Honduras (INVEST-HONDURAS), adquisición de 1 vehículo.
- Secretaría de Justicia, Gobernación y Descentralización, adquisición de escáner automotriz, furgón, elevador para vehículos.
- Programa de la Red Solidaria, adquisición de vehículos.
- Tribunal de Justicia Electoral, adquisición de vehículos.

- Secretaría de Seguridad, compra de vehículos.
- Secretaría de Defensa, adquisición de autobús para la Universidad de Defensa, motocicletas y 4 vehículos.
- Secretaría de Transparencia y Lucha contra la Corrupción, adquisición de motocicletas.
- Secretaría de Educación, adquisición de motocicletas.
- Dirección de la Marina Mercante, adquisición de dos microbuses, 6 vehículos pick up y 4 Motocicletas.

Baja o Venta de Activos:

- Instituto de la Propiedad, según Resolución No. DNBE-DE-244-2022, emitida por la Dirección Nacional de Bienes del Estado.
- Secretaría de Desarrollo Económico, según Resolución No. DNBE-DE-077/2022, emitida por la Dirección Nacional de Bienes del Estado.
- Programa Nacional de Desarrollo Rural y Urbano Sostenible según Resolución No. DNBE-DE-156/2019 de fecha 22 de octubre del 2022, emitida por la Dirección Nacional de Bienes del Estado.

Reclasificaciones por:

- Afectación errónea al momento de ejecutar el Gasto entre cuentas contables de Propiedad, Planta y Equipo.
- Incorporaciones en el Subsistema de Administración de Bienes Nacionales, de gestiones anteriores, no registrados en el módulo Contable oportunamente.

NOTA 27

1245 Equipo de Producción

El saldo refleja el valor del Equipo de Producción.

Código	Descripción	Activos al 30/06/2022	Inversión en Activos nuevos	Baja o venta de Activos	Donaciones de Activos recibidos	Reclasificaciones		Activos al 30/06/2023
						Debe	Haber	
12451	Equipos de Producción	1,988,085,906.08	39,893,807.27	1,478,447.78	951,561.24	3,936,474.92	2,588,263.68	2,028,801,038.05
Totales		1,988,085,906.08	39,893,807.27	1,478,447.78	951,561.24	3,936,474.92	2,588,263.68	2,028,801,038.05

Las variaciones corresponden a:

Inversión en activos nuevos

- Secretaría de Agricultura y Ganadería, para la construcción del sistema de agua potable de El Zarzal, municipio de Gracias, Lempira y para la ejecución del Programa Interinstitucional de Reforestación y Protección de Cuencas, Sub-Cuencas Hidrográficas y lechos de río y compra de 5 podadoras de césped.
- Fondo Hondureño de Inversión Social, adquisición de equipo que se utilizará en SEDECOAS.
- Secretaría de Justicia, Gobernación y Descentralización, adquisición de bombas mochilas para fumigación.
- Secretaría de Educación, adquisición de bomba sumergible, generador de energía, chapeadora, y cortadora, para utilizarse en la Dirección Departamental de Gracias a Dios.
- Programa Nacional de Desarrollo Rural y Urbano Sostenible pago correspondiente al contrato N. PE-PRONADERS-GC007-2022, para la ejecución del proyecto adquisición de equipo para la detección y perforación de pozos de agua.

Baja o Venta de Activos:

Registraron descargos definitivos de bienes por deterioro, con resoluciones de la DNBE las instituciones siguientes:

- Comisión Administradora Zona Libre Turística Islas de la Bahía
- Secretaría de Agricultura y Ganadería
- Dirección de Ciencia y Tecnología Agropecuaria
- Servicio Nacional de Sanidad e Inocuidad Agroalimentaria
- Secretaría de Desarrollo Económico
- Instituto Hondureño de Geología y Minas

Donaciones Recibidas

- Secretaría de Agricultura y Ganadería, equipo recibido para el fortalecimiento del Programa Asistencia a los Productores Menos Privilegiados SECOD Kennedy ROUND (2kR).
- Secretaría de Recursos Naturales y Ambiente, equipo vario recibido por parte DAI Global, LLC. Implementador de la Actividad Gobernanza en Ecosistemas, Medios de Vida y Agua, en nombre de la USAID.

Reclasificaciones

Por afectación errónea al momento de ejecutar el gasto entre cuentas contables de Propiedad Planta y Equipo:

- Comisión Administradora Zona Libre Turística Islas de la Bahía.
- Dirección de Ciencia y Tecnología Agropecuaria.
- Servicio Nacional de Sanidad e Inocuidad Agroalimentaria.
- Secretaría de Recursos Naturales y Ambiente (MI AMBIENTE+).
- Comisión Reguladora de Energía Eléctrica.
- Comisión Nacional de Telecomunicaciones.
- Instituto de Acceso a la Información Pública.
- Comisión Nacional de Vivienda y Asentamientos Humanos.
- Servicio de Administración de Rentas.

NOTA 28

1246 Equipos de Comunicaciones

El saldo refleja el valor del equipo de equipos de comunicaciones.

Código	Descripción	Activos al 30/06/2022	Inversión en Activos nuevos	Baja o venta de Activos	Donaciones de Activos recibidos	Reclasificaciones		Activos al 30/06/2023
						Debe	Haber	
12461	Equipos de comunicaciones	2,090,554,810.35	112,931,201.39	1,467,885.27	126,673.34	6,183,887.80	14,063,626.29	2,194,265,061.32
Totales		2,090,554,810.35	112,931,201.39	1,467,885.27	126,673.34	6,183,887.80	14,063,626.29	2,194,265,061.32

Las variaciones se deben a:

Inversión en Activos Nuevos:

- La Dirección Nacional de Bienes del Estado registro adquisición de teléfonos inalámbricos para el uso de diferentes áreas de la institución y de sistema de cámaras

de seguridad para instalarse en el plantel del Parqueo del Olvido, bodega ubicada en la colonia América y edificio Principal.

- Secretaría de Finanzas, adquisición de equipo de comunicación para el fortalecimiento del Programa Piloto Integral de Combate a la Pobreza Urbana, adquisición de infraestructura de servidores y equipo de computación.
- El Instituto Hondureño de Transporte Terrestre registro adquisición de accesos biométricos para el área de operaciones.
- La Secretaría de Agricultura y Ganadería registró adquisición de proyector portátil asignado a las coordinaciones regionales, 1 GPS para la Dirección de PRONAGRI.
- El Programa Nacional de Desarrollo Rural y Urbano Sostenible registro adquisición de cámaras fotográficas para el programa nacional de cajas rurales y urbanas.
- El DINAF registro adquisición de productos de señalización para estacionamiento vehicular.
- El Instituto Nacional de Conservación y Desarrollo Forestal registro adquisición de Cámara Fotográfica, Luz Led, Tarjeta de Memoria, Trípode, Micrófono Inalámbrico para utilizarse en actividades del departamento de comunicaciones, así como Smart tv y soporte reclinable para la sala de juntas de la dirección Ejecutiva
- El Instituto Hondureño de Geología y Minas registro adquisición de lentes de cámara para el uso institucional.
- La Secretaría de Defensa registro adquisición para el proyecto denominado Construcción y equipamiento del edificio ciencia y tecnología de la Universidad de Defensa Nacional (UDN).
- CONATEL registro compra de 1 Cámara fotográfica, para ser utilizada en eventos, compra de 4 teléfonos marca Panasonic entrada 3.5 diadema para bincha los cuales serán utilizados por el personal en el call center.
- ZOLITUR registro adquisición televisores Smart para instalarse en la recepción de la Institución.

- La Dirección de la Marina Mercante registro adquisición de dron, adquisición de 7 teléfonos IP.
- La Agencia de Regulación Sanitaria registro adquisición de soporte para tv, radio portátil con rango de frecuencia, micrófonos.
- La Secretaría de Seguridad registro adquisición de equipo de comunicación para la segunda fase de la obra civil de la policía nacional de Honduras y adquisición de controles de acceso biométricos, teléfono inalámbrico, Cámara, y mobiliario y equipo para el asesor en planeamiento estratégico.
- La DNBE registró adquisición de televisor para uso de la Dirección ejecutiva de la institución.
- La Secretaría de Recursos Naturales y Ambiente registro adquisición de cámaras para la instalación en el zoológico Rossy Walther.
- La Dirección Nacional del Programa Ciudad Mujer, registro adquisición de sistema de vigilancia y audio para los Centros Ciudad Mujer.
- La IHCINE registro adquisición de cámara fotográfica con su kit de accesorios para uso institucional.

Baja o Venta de Activos:

- Secretaría de Agricultura y Ganadería descargo definitivo según Resolución No. DNBE-DE- 245, 246, 247, 248, 249, 251, 289, 451, 237, 256, 257, 258, 280, 282, 423, 424, 425, 426 /2021, DNBE-DE-121-2022, emitida por la Dirección Nacional de Bienes del Estado.
- Secretaría de Defensa descargo definitivo según resolución No. DNBE-DE- 256- 257, 258, 280, 282, 423, 424, 425, 426/ 2021. DNBE-DE- 121-2022
- Procuraduría General de la República descargo definitivo según resolución No. DNBE-DE-206-2021, emitida por la Dirección Nacional de Bienes del Estado.
- Secretaría de Desarrollo Económico descargo definitivo según resolución No. DNBE-DE- 430, 433/2021, emitida por la Dirección Nacional de Bienes del Estado.

- Servicio de Administración de Rentas descargo definitivo según resolución No. DNBE-DE 161-2020, resolución No DNBE-DE-034-2023 de fecha 11 de abril DE 2023.
- Secretaría de Educación descargo definitivo según resolución No. DNBE-195, 432, 194, 430, 100 /2021, acta de transferencia No. DNBE-018-2022 de fecha 24/11/2022, emitidas por la Dirección Nacional de Bienes del Estado.
- ZOLITUR registro descargo definitivo según acta de transferencia No. DNBE-018-2022 de fecha 24/11/2022.
- La PGR registro descargo definitivo según solicitud de descargo N°08-SGBN-PGR-2022 de fecha 03 DE AGOSTO 2022, con resolución DNBE-DE-231-2022 de fecha 11 de noviembre 2022 y solicitud de descargo N°17-SGBN-PGR-2022 de fecha 20 DE OCTUBRE 2022, con resolución DNBE-DE-376-2022 de fecha 22 de diciembre 2022.
- INHGEOMIN registro descargo definitivo según Resolución No. DNBEDE-466-2022 de fecha 29 de septiembre de 2022 y Resolución No. DNBEDE-468-2022 de fecha 29 de septiembre de 2022.

Donaciones Recibidas:

- La Secretaría de Agricultura y Ganadería registró donación según acta No. 066-BN-2022 para el Programade Asistencia a los productores Menos Privilegiados.
- DICTA registro donaciones a diferentes departamentales del país según resoluciones No. DNBE-048-2022, No. DNBE-069-2022, DNBE-DE-372-2022, DNBE-DE-287-2022 emitidas por la Dirección Nacional de Bienes del Estado.

Reclasificaciones:

- La Comisión Nacional de Telecomunicaciones, reclasificación por afectación incorrecta de cuenta contable debitada.
- ZOLITUR registro ajustes a nivel de auxiliar contable por afectación incorrecta de cuentas contables.
- Secretaría de Recursos Naturales y Ambiente, por afectación incorrecta de objetos de gasto.

- El DINAF registro reclasificaciones de asientos contables por afectación incorrecta de cuenta contable y una catalogación incorrecta en el módulo de bienes.
- Centro de la Cultura Garinagu de Honduras, registro reclasificación por afectación incorrecta de objetos de gasto.
- Procuraduría General de la República, registro reclasificación por afectación incorrecta de objetos de gasto.
- Fondo Hondureño de Inversión Social, registro reclasificación por afectación incorrecta de objetos de gasto.
- La Administración Aduanera de Honduras registro reclasificaciones parcial al asiento contable por afectación errónea de objeto del gasto.

NOTA 29

1247 Equipos de Informática

El saldo refleja el valor del equipo de informática.

Código	Descripción	Activos al 30/06/2022	Inversión en Activos Nuevos	Baja o venta de Activos	Donaciones de Activos Recibidas	Reclasificaciones		Activos al 30/06/2023
						Debe	Haber	
12471	Equipos de Informática	4,878,642,340.00	300,591,888.27	13,089,853.40	0.00	46,663,928.37	33,871,260.59	5,178,937,042.65
Totales		4,878,642,340.00	300,591,888.27	13,089,853.40	0.00	46,663,928.37	33,871,260.59	5,178,937,042.65

Las variaciones se deben a:

Inversión en Activos Nuevos:

- Dirección de la Marina Mercante, adquisición de 2 escáner HP PRO-3000 con alimentador, los cuales se asignarán a personal de alta dirección para digitalización de documentación legal.
- Programa Nacional de Desarrollo Rural y Urbano Sostenible por la adquisición de equipo de computación para fortalecimiento del proyecto Programa Nacional de Cajas Rurales de Ahorro ejecutado mediante el contrato PRONADERS-CD-028-0202-OBRS.
- Secretaría de Recursos Naturales y Ambiente (MI AMBIENTE) por la adquisición de equipo en el Programa Interinstitucional de Reforestación y Protección de Cuencas,

Sub-Cuencas Hidrográficas y Lechos de Río Padre Andrés Tamayo.

- Registro Nacional de las Personas, compra impresoras HP Enterprise M611 y HP laser jet Enterprise M507 dn printer.
- Fondo Hondureño de Inversión Social, adquisición de equipo de informática.
- Secretaría de Agricultura y Ganadería compra de 2 estación de acoplamiento plana usb 3.0 a sata para disco duro externo de 2.5 o 3.5 pulgadas, SSD (compatible con UASP Y 20 TB) (EC-DFLT), compra de UPS APC PRO 1500VA865W.
- Secretaría de Turismo adquisición de dos impresoras multifuncionales de flujo continuo.
- Procuraduría General de la República solicitud de fondos para cubrir compromisos en el grupo de gasto de bienes de uso.
- Dirección Nacional del Programa Ciudad mujer equipo informático y redes para el programa ciudad mujer y sus centros, media converter, switch administrable, laptop 15.6 pulgadas, 2 estaciones de trabajo para diseño, access point inalámbrico y 7 impresoras multifuncional.
- Comisión Interinstitucional contra la Explotación Sexual Comercial y Trata de Persona, adquisición de equipos para computación.
- Instituto Hondureño de Geología y Minas, compra de Equipos para Computación 4 discos externos y 25 unidades de Discos Duros.
- Servicio Nacional de Emprendimiento y de pequeños negocios adquisición de equipo de computación que por cierre del sistema SIAFI no se cargó en el año fiscal 2022: compra de 8 computadoras laptop cedros.
- Dirección General de Cinematografía compra de computadoras laptop Apple MacBook Pro, tres adaptadores múltiples USB-C Hub 7, Dos cables HDMI de 17 pies, Tres monitores de 24.
- Secretaría de las Culturas, las Artes y los Patrimonios de los pueblos de honduras compra de UPS APC PRO 1500VA865W

- Instituto Nacional de Migración compra de equipos para computación.
- Tribunal de Justicia Electoral compra por Equipo de Computación y Aplicaciones Informáticas.
- Secretaría de Educación Adquisición de Equipo de cómputo: Impresora HP, impresoras Multifuncional, Computadora de escritorio Destop Dell pro con monitor y dos computadoras portátiles.
- Secretaría de salud compra de computadoras e impresoras para la región departamental de gracias a dios
- Secretaría de Relaciones Exteriores y Cooperación Internacional compra de impresora multifuncional
- Secretaría de Finanzas adquisición de infraestructura de servidores y equipo de computación.
- Dirección Nacional del Programa Ciudad Mujer adquisición de equipo informático.
- Comisionado Nacional de Derechos Humanos adquisición de disco duro.
- Comisión Interinstitucional contra la Explotación Sexual Comercial y Trata de Persona adquisición de computadoras.
- Servicio Nacional de Emprendimiento y de Pequeños Negocios adquisición de equipo de computación.
- Secretaría de Educación compra de equipo de informática.
- Secretaría de Salud compra de equipo de informática.
- Secretaría de Relaciones Exteriores y Cooperación Internacional compra de equipo de informática.

Baja de Activos

Por descargo definitivo registrados en las siguientes Instituciones:

- Dirección de Ciencia y Tecnología Agropecuaria.
- Secretaría de Recursos Naturales y Ambiente.
- Instituto de la Propiedad.
- Secretaría de Desarrollo Económico.
- Procuraduría General de la República.
- Instituto Hondureño de Geología y Minas.
- Centro Nacional de Educación para el Trabajo.
- Comisión Administradora Zona Libre Turística Islas de la Bahía.
- Procuraduría General de la República.
- Instituto Hondureño de Geología y Minas.
- Servicio de Administración de Rentas.
- Empresa de Correos de Honduras.

Reclasificaciones

- Comisión Reguladora de Energía Eléctrica, por afectación incorrecta en objetos de gasto.
- Dirección de Niñez, Adolescencia y Familia, por afectación incorrecta en objetos de gasto.
- Secretaría de Agricultura y Ganadería, reclasificación por afectación incorrecta en objetos de gasto.
- Secretaría de Recursos Naturales y Ambiente (MI AMBIENTE+), por afectación incorrecta en objetos de gasto.
- Comisión Nacional de Vivienda y Asentamientos Humanos, por haberse afectado la cuenta 12411 equipos de oficina siendo la cuenta correcta 12471 equipos de informática.
- Programa Nacional de Desarrollo Rural y Urbano Sostenible, por afectación incorrecta en el asiento contable.
- Instituto de Acceso a la Información Pública por afectación incorrecta en objetos de gasto.

- Centro Nacional de Educación para el Trabajo por afectación incorrecta en objetos de gasto.

NOTA 30

1248 Equipos de Seguridad

El saldo refleja el valor del equipo de seguridad

Código	Descripción	Activos al 30/06/2022	Inversión en Activos Nuevos	Baja o venta de Activos	Donaciones de Activos Recibidas	Reclasificaciones		Activos al 30/06/2023
						Debe	Haber	
12481	Equipos de seguridad	1,180,034,739.21	79,584,901.28	5,900.00	0.00	0.00	3,315.63	1,259,610,424.86
Totales		1,180,034,739.21	79,584,901.28	5,900.00	0.00	0.00	3,315.63	1,259,610,424.86

Las variaciones se deben a:

Inversión en Activos Nuevos:

- La Comisión Nacional de Deportes, Educación Física y Recreación, registro adquisición de equipo de seguridad para las instalaciones de CONDEPOR.
- El Programa Nacional de Desarrollo Rural y Urbano Sostenible, compra de arma automática marca Glock calibre 40 G2.
- Secretaría de Salud, compra de equipo de seguridad para uso del Hospital Escuela.
- Secretaría de Seguridad, compra de equipo de seguridad para uso de la DNVT y la compra de equipo táctico para el gabinete de prevención, seguridad y defensa (fuerza antimaras y pandillas), compra de mochilas de hidratación para policías, equipamiento de policitas con fondos de tasa de seguridad.

Baja de Activos:

- Secretaría de Defensa, descargo definitivo según Resolución No. DNBE-DE-289/2021, emitida por la Dirección Nacional de Bienes del Estado.
- La PGR registró descargo definitivo según solicitud de descargo N°17-SGBN-PGR-2022 de fecha 20 de octubre 2022, con resolución DNBE-DE-376-2022 de fecha 22 de diciembre 2022.

Reclasificación:

- Secretaría de Recursos Naturales y Ambiente, afectación errónea al momento de ejecutar el gasto entre cuentas contables.

NOTA 31

1249 Equipos de Uso Militar no Bélico

El saldo refleja el valor del equipo de uso militar no bélico.

Código	Descripción	Activos al 30/06/2022	Inversión en Activos nuevos	Baja o venta de Activos	Donaciones de Activos recibidos	Reclasificaciones		Activos al 30/06/2023
						Debe	Haber	
12491	Equipo de Uso Militar No Bélico	1,946,727,996.08	296,474,756.59	0.00	10,864.00	0.00	0.00	2,243,213,616.67
Totales		1,946,727,996.08	296,474,756.59	0.00	10,864.00	0.00	0.00	2,243,213,616.67

Las variaciones se deben a:

Inversión en Activos Nuevos:

- Secretaría de Defensa, pago del 20% del valor total del contrato en concepto de comisión por transferencia bancaria, que corresponde al pago de adquisición de dos (02) aeronaves tipo helicópteros utilitarios, bimotores del proceso de contratación directa no. CD-004-2022-sdn esto en relación con la primera fase del avance industrial que es materializado a través del Program Management Review (PMR) asociada entre la empresa Airbus Helicopters S.A.S. y la fuerza aérea hondureña de Honduras.
- Secretaría de Defensa transferencia tipo OCD valor que servirá para completar la adquisición de equipo militar necesario en la operatividad del ejército.

Donaciones:

- Instituto de la Propiedad recibe donación de Cámara de seguridad y revolver entre otros equipos de parte del Instituto Geográfico Nacional y la Corte Suprema de Justicia en 2023.

NOTA 32

1251 Activos Biológicos

El saldo refleja las existencias valorizadas de bosques mediante estudios técnicos y los montos correspondientes a especies animales destinadas al trabajo, investigaciones científicas y/o reproducción.

Código	Descripción	Activos al 30/06/2022	Inversión en Activos Nuevos	Baja o Venta de Activos	Donaciones de Activos Recibidos	Reclasificaciones		Activos al 30/06/2023
						Debe	Haber	
12511	Activos Biológicos	1,880,000.00	0.00	0.00	0.00	0.00	0.00	1,880,000.00
Totales		1,880,000.00	0.00	0.00	0.00	0.00	0.00	1,880,000.00

NOTA 33

1261 Equipos de Hogar /Alojamiento

El saldo refleja el valor de Muebles de Hogar, a cargo de las Instituciones.

Código	Descripción	Activos al 30/06/2022	Inversión en Activos Nuevos	Baja o venta de Activos	Donaciones de Activos Recibidas	Reclasificaciones		Activos al 30/06/2023
						Debe	Haber	
12611	Equipo de Hogar/Alojamiento	1,246,586,352.40	33,220,036.19	1,753,222.62	228,237.91	1,709,347.60	297,180.96	1,279,693,570.52
Totales		1,246,586,352.40	33,220,036.19	1,753,222.62	228,237.91	1,709,347.60	297,180.96	1,279,693,570.52

La variación se debe a:

Inversión en Activos Nuevos:

Compra de equipo de Hogar y alojamiento para la operatividad en las siguientes instituciones:

- La Secretaría de Finanzas
- La Comisión Nacional de Telecomunicaciones
- El Instituto Hondureño de Transporte Terrestre
- La Secretaría de Agricultura y Ganadería
- Secretaría de Recursos Naturales y Ambiente (MI AMBIENTE+)
- Fondo Hondureño de Inversión Social
- Dirección de Niñez, Adolescencia y Familia
- El Instituto Nacional de la Juventud
- El Instituto de Conservación y Desarrollo Forestal
- La Secretaría de la Presidencia
- La Secretaría de Derechos Humanos
- La Comisión Nacional de Vivienda y Asentamientos Humanos
- El Secretaría de Justicia, Gobernación y Descentralización
- Secretaría de Planificación Estratégica
- La Secretaría de Infraestructura y Transporte
- Comisión Nacional de Deportes, Educación Física y Recreación.

- La Secretaría de Educación
- La Secretaría de Relaciones Exteriores y Cooperación Internacional
- La Secretaría de Defensa
- La Comisión Reguladora de Energía Eléctrica

Baja de Activos:

- Dirección de la Marina Mercante descargo definitivo según resolución No. DNBE-DE-282-2022, emitida por la Dirección Nacional de Bienes del Estado.
- Secretaría de Defensa descargo definitivo según resolución No. DNBE-DE-257, 280, 282, 366, 367, 368, 369, 370, 425/2021, emitida por la Dirección Nacional de Bienes del Estado.
- Dirección de Ciencia y Tecnología Agropecuaria, descargo definitivo según resolución No. DNBE-101-2022, DNBE-099-2022, DNBE-048-2022, DNBE-DE-257-2022, DNBE-DE-281-2022, emitida por la Dirección Nacional de Bienes del Estado.
- Secretaría de Derechos Humanos registro descargos definitivos según resolución No. DNBE-DE-371-2022.
- El Servicio de Defensa registró descargo definitivo según resolución No. DNBE-DE-196-2022, DNBE-DE-195-2022, No. DNBE-DE-186-2022, DNBE-DE-185-2022, DNBE-DE-184-2022, DNBE-DE-182-2022, DNBE-DE-180-2022, DNBE-DE-179-2022, DNBE-DE-164-2022, DNBE-DE-453-2021, DNBE-DE-452-2022 emitidas por la Dirección Nacional de Bienes de Estado.
- La SAR registro descargos definitivos según resolución No DNBE-DE-035-2023 de fecha 11 de abril de 2023. y acta de transferencia No DNBE-009-2023 de fecha 07 de marzo de 2023,
- La PGR registró descargos definitivos según solicitud de descargo N°17-SGBN-PGR-2022 de fecha 20 de octubre 2022, con resolución DNBE-DE-376-2022 de fecha 22 de diciembre 2022.

Donaciones Recibidas:

- ZOLITUR registra donación recibida por parte de Petróleos de Roatán.

- Secretaría de Agricultura y Ganadería, registro donación según Acta No.066-BN2022 Donación por el Programa Asistencia a los Productores Menos Privilegiados.
- Dirección de Ciencia y Tecnología Agropecuaria registró donaciones según resolución No. DNBE-069-2022, DNBE-DE-372-2022, DNBE-DE-287-2022 emitidas por la Dirección Nacional de Bienes de Estado.

Reclasificaciones:

- El Servicio de Administración de Rentas registró reclasificación por afectación de duplicidad de registro de fichas.
- Comisión Nacional de Telecomunicaciones registró reclasificación por afectación incorrecta del objeto del gasto.
- Dirección de Niñez, Adolescencia y Familia, por afectación incorrecta de objetos del gasto.
- Secretaría de energía registró reclasificación por afectación incorrecta de cuenta contable.
- Servicio de Administración de Rentas registro reclasificación parcial de asiento contable por afectación incorrecta de cuenta contable.

NOTA 34

1262 Libros, Revistas y Otros Coleccionables

El saldo refleja el valor de Libros y revistas y otros coleccionables cargo de las Instituciones.

Código	Descripción	Activos al 30/06/2022	Inversión en Activos nuevos	Baja o venta de Activos	Donaciones de Activos recibidos	Reclasificaciones		Activos al 30/06/2023
						Debe	Haber	
12621	Libros, Revistas y Otros Coleccionables	35,965,519.59	252,980.50	300.00	0.00	93,382.69	0.00	36,311,582.78
Totales		35,965,519.59	252,980.50	300.00	0.00	93,382.69	0.00	36,311,582.78

Las variaciones se deben a:

Inversión en activos nuevos:

- La Dirección de la Marina Mercante registró adquisición de obra de Pictórica para la DGMM.
- El Instituto Nacional de la Juventud registró adquisición de leyes y reglamentos solicitados por el asesor legal.
- La Secretaría de Educación registro adquisición de Unidad de sonido, columnas de sonido, amplificadores y accesorios varios para uso en la Departamental de Educación de Ocotepeque para eventos y actividades varias.

Baja o Venta de Activos

- Fondo Hondureño de Inversión Social descargo definitivo según resolución No. DNBE-DE-198/2021, emitida por la Dirección Nacional de Bienes del Estado.

Reclasificaciones:

Se registraron reclasificaciones por afectación incorrectas en las Instituciones siguientes:

- Instituto de la Propiedad (IP).
- Instituto de Acceso a la Información Pública (IAIP).

NOTA 35

1265 Herramientas Mayores

El saldo refleja el valor de las herramientas mayores a cargo de las Instituciones.

Código	Descripción	Activos al 30/06/2022	Inversión en Activos Nuevos	Baja o venta de Activos	Donaciones de Activos Recibidas	Reclasificaciones		Activos al 30/06/2023
						Debe	Haber	
12651	Herramientas Mayores	95,351,379.82	3,179,186.69	11,228.00	0.00	20,480.15	66,940.96	98,472,877.70
Totales		95,351,379.82	3,179,186.69	11,228.00	0.00	20,480.15	66,940.96	98,472,877.70

Las variaciones se deben a:

Inversión en Activos Nuevos:

- Instituto Hondureño de Transporte Terrestre registró adquisiciones de repuestos y herramientas para el mantenimiento de edificio del IHTT.

- Secretaría de Recursos Naturales y Ambiente registró adquisiciones como ser sierra eléctrica, guillotina, taladro, rebajadora, caladora, bomba inyectora de grasa, gato hidráulico, bomba potabilizadora para el mantenimiento de las instalaciones.
- Instituto Nacional de Conservación y Desarrollo Forestal registró adquisiciones Motoguadaña y Cabezal de Corte, para utilizarse en el Chapeado del Predio de la Región Forestal de Olancho.
- Secretaría de Infraestructura y Transporte registró adquisiciones de pulidora pequeña, para darle mantenimiento a los pisos de los edificios de esta Secretaría.
- Secretaría de Relaciones Exteriores y Cooperación Internacional registró adquisiciones de herramientas menores, solicitadas por el encargado de mantenimiento.
- El Instituto de la Propiedad registro adquisición de Prensa para Banco, Cargador de batería para vehículos, esmeril de banco, cortadora de metales, soldadora eléctrica, y compresor según solicitudes varias de la institución.
- El IHTT registro adquisición de Equipo de seguridad para el personal de servicios Generales, personal de aseo y mantenimiento además de compra de equipo para cortar césped utilizado en el predio del litoral atlántico.
- El ARSA registro adquisición de esmeriladora eléctrica, soldadora, juego completo de taladros, pistola para clavos y taladro de rota-martillo, herramientas para para uso institucional.

Baja o Venta de Activos:

- Descargo definitivo de la Dirección de Ciencia y Tecnología Agropecuaria, según Resolución No. DNBE-DE-262/2021, emitida por la Dirección Nacional de Bienes del Estado.
- Descargo definitivo del Ente Regulador de Servicios de Agua Potable y Saneamiento, según Resolución No. DNBE-DE-279/2021, emitida por la Dirección Nacional de Bienes del Estado.
- Descargo definitivo de la Secretaría de Agricultura y Ganadería, según Resoluciones No. DNBE-DE-317/2021, DNBE-DE-383/2021, emitidas por la Dirección Nacional de Bienes del Estado.

- Descargo definitivo de la Secretaría de Defensa, según Resolución No. DNBE-DE-249/2021, emitida por la Dirección Nacional de Bienes del Estado.

Reclasificaciones por:

- Afectación errónea al momento de ejecutar el Gasto entre cuentas contables de Propiedad, Planta y Equipo.
- Incorporaciones en el Subsistema de Administración de Bienes Nacionales de gestiones anteriores, no registrados en el módulo Contable oportunamente.

NOTA 36

1266 Equipo para Laboratorio No Médico

El saldo refleja el valor de Equipo para Laboratorio no Medico a cargo de las Instituciones.

Código	Descripción	Activos al 30/06/2022	Inversión en Activos Nuevos	Baja o venta de Activos	Donaciones de Activos Recibidas	Reclasificaciones		Activos al 30/06/2023
						Debe	Haber	
12661	Equipos para laboratorio no Médico	5,599,461.77	6,348,940.27	0.00	637,100.00	0.00	0.46	12,585,501.58
Totales		5,599,461.77	6,348,940.27	0.00	637,100.00	0.00	0.46	12,585,501.58

Las variaciones se deben a:

Inversión en Activos Nuevos:

- Secretaría de Recursos Naturales y Ambiente (MI AMBIENTE+), adquisición de tenazas, balanza de gancho, estetoscopio, Oto-oftalmoscopio, balanza digital, detectores de metal.
- Programa de la Red Solidaria, adquisición de equipo para funcionamiento del sistema de alerta temprana SAT.

Reclasificaciones:

- La Secretaría de Agricultura y Ganadería contabilizó una donación de equipo para laboratorio realizada en la gestión 2021, solo estaba registrada en el módulo de bienes.

NOTA 37

1271 Aeropuertos

El saldo refleja el valor de aeropuertos que son los bienes de uso público, como ser de Choluteca, Tela Atlántida, Trujillo Colon, Gracias a Dios, Pista del Aguacate Catacamas, Base de la Fuerza Aérea de Honduras.

Código	Descripción	Activos al 30/06/2022	Inversión en Activos Nuevos	Capitalización de Activos	Donaciones de Activos Recibidas	Reclasificaciones		Activos al 30/06/2023
						Debe	Haber	
12711	Aeropuertos	33,911,336.88	0.00	0.00	0.00	0.00	0.00	33,911,336.88
Totales		33,911,336.88	0.00	0.00	0.00	0.00	0.00	33,911,336.88

NOTA 38

1272 Obras Urbanísticas

El saldo refleja el valor de obras urbanísticas que son los bienes de uso público, como ser: Construcción y mejora de obras de carácter comunal destinados a urbanización y embellecimiento que contribuyan al ornato de la ciudad en parques, plazas y jardines, plantaciones de áreas verdes, construcción de monumentos y estatuas, construcción de campos de fútbol, pistas de atletismo, parques infantiles, museos, tribunas de teatro, zoológicos, restauración de edificios y obras coloniales.

Código	Descripción	Activos al 30/06/2022	Inversión en Activos Nuevos	Capitalización de Activos	Donaciones de Activos Recibidas	Reclasificaciones		Activos al 30/06/2023
						Debe	Haber	
12721	Obras Urbanísticas	1,706,848,440.25	0.00	0.00	0.00	0.00	0.00	1,706,848,440.25
Totales		1,706,848,440.25	0.00	0.00	0.00	0.00	0.00	1,706,848,440.25

NOTA 39

1273 Obras Hidráulicas

El saldo refleja el valor de obras hidráulicas que son los bienes de uso público, como ser: Obras hidráulicas y sanitarias, construcción y mejora de obras destinadas a la utilización y desperdicio de agua, fines de riego o para alimentación de embalses incluyendo la toma de aguas subterráneas construcción de embalses; obras construidas en las zonas de riego, como canales, drenajes; saneamiento de tierras, obras de control de inundaciones, de drenajes y mejoramiento destinadas al saneamiento de tierras con fines de regadío, sanitarias o fines

múltiples, obras de canalización de ríos o quebradas, diques, espolones, alcantarillado, obras para drenar las aguas negras y pluviales, incluyendo su posible tratamiento, incluyendo las obras de depuración, reserva, bombeo y distribución; obras como lagunas para abrevaderos, pozos artesianos, lagunas para cría etc.

Código	Descripción	Activos al 30/06/2022	Inversión en Activos Nuevos	Capitalización de Activos	Donaciones de Activos Recibidas	Reclasificaciones		Activos al 30/06/2023
						Debe	Haber	
12731	Obras Hidráulicas	384,680,137.96	0.00	0.00	0.00	0.00	0.00	384,680,137.96
Totales		384,680,137.96	0.00	0.00	0.00	0.00	0.00	384,680,137.96

NOTA 40

1274 Carreteras, Calles y Puentes

El saldo refleja el valor de carreteras calles y puentes que son los bienes de uso público.

Código	Descripción	Activos al 30/06/2022	Inversión en Activos Nuevos	Capitalización de Activos	Donaciones de Activos Recibidas	Reclasificaciones		Activos al 30/06/2023
						Debe	Haber	
12741	Carreteras, Calles y Puentes	14,404,412,195.72	1,302,374,042.72	0.00	0.00	0.00	0.00	15,706,786,238.44
Totales		14,404,412,195.72	1,302,374,042.72	0.00	0.00	0.00	0.00	15,706,786,238.44

Las variaciones se deben a:

Inversión en Activos Nuevos:

- Proyecto Pavimentación Rehabilitación Pito Solo - Ceibita Norte, con una longitud aproximada de 107 Km, localizado en el departamento de Santa Bárbara.
- Proyecto Construcción y Pavimentación con Concreto Hidráulico de Bulevar de Cuatro (4) Carriles en calle 8, Etapa I: Intersección Avenida la Republica - Intersección con Bulevar la Amistad, con una Longitud Aproximada de 1.90 Km, localizado en la ciudad de la Ceiba, departamento de Atlántida.
- Construcción del Proyecto: Mejoramiento y Pavimentación Libramiento Ruta 64: el Durazno (Empalme Ca 5 Norte) - El Lolo - Cerro Grande (Empalme Carretera Tegucigalpa - Catacamas) Fase I.

- Proyecto Construcción de Obras Complementarias al Proyecto Ciudad Mujer, Municipio de Choloma, Departamento de Cortes según Acta de Recepción Final.

NOTA 41

1281 Construcciones de Bienes de Dominio Privado

El saldo refleja el valor de las Construcciones de Bienes de Dominio Privado que son los bienes de uso privado como ser: Construcción y mejora de edificios con destino a la vivienda; edificios para oficinas públicas, edificios y locales para escuelas, edificios y casas de habitación, construcción y mejora de obras orientadas a la generación transmisión y distribución de energía, distribución de telecomunicación alámbrica e inalámbrica, de aeropuertos y helipuertos.

Código	Descripción	Activos al 30/06/2022	Inversión en Activos Nuevos	Capitalización de Activos	Donaciones de Activos Recibidas	Reclasificaciones		Activos al 30/06/2023
						Debe	Haber	
12811	Construcciones de Bienes de Dominio Privado	33,298,149,470.40	1,662,014,057.26	370,627,516.05	0.00	23,911,806.90	9,518,370.91	34,603,929,447.60
12812	Supervisión de Construcciones y Mejoras de Bienes de Dominio Privado	161,877,634.56	0.00	0.00	0.00	0.00	0.00	161,877,634.56
Totales		33,460,027,104.96	1,662,014,057.26	370,627,516.05	0.00	23,911,806.90	9,518,370.91	34,765,807,082.16

Las variaciones se deben a:

Inversión en Activos Nuevos:

- Construcción y pavimentación a cuatro (4) carriles de Bulevar Enrique Weddle localizado en el Municipio de Choluteca depto. de Choluteca.
- Pavimentación con concreto hidráulico de calles del Barrio las Brisas, Municipio de San Juan, Departamento de Intibucá; Calle Barrio la Cruz, Municipio de Catacamas, Departamento de Olancho; Colonia Mi Esperanza en el Departamento de Intibucá; calle del centro del Municipio de la Virtud, Departamento de Lempira y Barrio Gólgota Municipio de San José, depto. de Copan.
- Construcciones de emergencia de los bordes de los ríos en los siguientes sectores 1.- Falla en Cementerio 2.- Quebrada Toledo 3.- Rio Cataguana 4.- los Chorritos 5.- Falla en el Sesteo 6.- Comunidad de Mojiman 7.- Quebrada Nueva Esperanza 8.- Sector Sur: Agua

Zarca-el Porvenir 9.- Zona Este Trojas - la Coroza en el Municipio de Morazán Todos en el depto. de Yoro.

- Reparación de la Carretera CA-1, Tramo 2 Lote A; Júcaro Galán - Santa Elena (Desvío Cedeño Departamento de Valle y Choluteca).
- Pago de estimación de obra para el diseño y construcción sistema de riego en Sulaco, Yoro y en San Sebastián, Comayagua.
- Construcción del almacén de materia prima en las instalaciones de la industria militar y del área gris para la ubicación del resonador magnético del hospital militar.
- Construcción de la ejecución del proyecto planta de tratamiento de aguas residuales de la Universidad de Defensa de Honduras (UDH).
- Construcción de jefatura policial en el municipio de las Vegas, departamento de Santa Bárbara.
- Construcción del proyecto para la Ejecución del plan de desarrollo productivo de panadería, en la Comunidad de San Marcos del municipio de Colomoncagua, departamento de Intibucá.
- Construcción de un complejo especializado para la simulación de intervenciones policiales, ubicado en la Ciudad de la Paz.
- Construcción de un beneficio de café compacto, en la comunidad de las cañadas del municipio de la Campa, Camasca, San Juan, departamento de Lempira.
- Proyectos del Programa, a las ciudades de Santa Rosa de Copan, Juticalpa, Intibucá y la Esperanza.
- Construcción de sistema de riesgo en los Departamentos de Santa Barbara y Olancho.
- Reparación de la Escuela Carlota Marín, y Escuela José Rivera Paz
- Construcción del Pozo del Centro Penal de Ocotepeque

- Reparaciones varias al Centro de Educación Básica Gubernamental el Esfuerzo 15 de febrero, ubicado en el Ocotolito, Municipio de Orica, Centros Básicos Francisco Morazán de las Lajitas, San Rafael El Guante, Alma Rodas de Fiallos ubicado los Guapinoles, Siria, Simón Bolívar, ubicado en Santa Rosa, Municipio de Cedros Departamento de Francisco Morazán.
- Construcciones y Remodelaciones varias, en el Centro de Educación Media Técnico Mateo, ubicado en la Aldea Mateo, Tegucigalpa, Municipio del Distrito Central, Departamento de Francisco Morazán.
- Obra por realizarse en las oficinas de la Secretaría de Justicia, Gobernación y Descentralización Departamental de La Paz, Yoro, Francisco Morazán, de Valle, Atlántida.
- Construcciones y reparaciones varias al Centro de Educación Básica Gloria Figueroa de Lopez Arellano, ubicado en el municipio de Sabana Grande; Centro de Educación Prebásica San Jose del Pedregal; Instituto Renacer, ubicado en el Municipio del Distrito Central, departamento de Francisco Morazán; Centros de Educación básica: Hernán Banegas en el municipio Tocoa; Francisco Morazán, en el municipio de Balfate, departamento de Colón y Emma Romero de Callejas, ubicado en el Municipio del Soledad, Departamento del Paraíso.
- Construcción de la nave de producción para misceláneos en la Industria Militar.
- Construcción de muro perimetral en la Escuela Marítima Centroamericana, Omoa Cortes Dependiente de la Dirección General de la Marina Mercante.
- Construcción de Obra para realizar reparaciones varias en la escuela de Marinos ubicada en la Ceiba Atlántida, dependiente de la Dirección General de la Marina Mercante,
- Construcción de obra en la Capitanía de Puerto de Guapinol, ubicada en el municipio de Marcovia, departamento de Choluteca, dependiente de la Dirección General de la Marina Mercante.
- Ejecución del proyecto construcción de casa malla y sistemas de riego en los departamentos de Copan, La Paz, Intibucá, Lempira y Choluteca, Santa Barbara y Olancho.

- Suministro de materiales de construcción y mejoras de bienes que se utilizarán en los diferentes Centros Penitenciarios a nivel nacional.
- Proyecto Construcción y Rehabilitación de Obras de la Red Vial en los municipios del departamento de Santa Rosa de Copan.
- Proyecto Fortalecimiento de Infraestructura Comunitaria en el Departamento de Intibucá.
- Construcción y Equipamiento del Edificio de Ciencia y Tecnología de la Universidad de Defensa de Honduras (UDH),

Capitalización de Activos:

- Pavimentación y rehabilitación Pito Solo - Ceibita Norte, con una longitud aproximada de 107 Km, localizado en el departamento de Santa Bárbara.
- Pavimentación con concreto hidráulico de bulevar de cuatro (4) carriles en calle 8, Etapa I: Intersección Avenida la República - Intersección con Boulevard la Amistad, en La Ceiba, departamento de Atlántida.
- Proyecto instalación de grama sintética en campo de fútbol Iztoca, en la ciudad de Choluteca, departamento de Choluteca y techado, remodelación del parque Carias ubicado en la ciudad de Choluteca, departamento de Choluteca.
- Proyecto Ciudad Mujer, municipio de Choloma, departamento de Cortes.
- Proyecto de Ciudad Mujer Kennedy según acta de recepción final del 2017.
- Proyecto Ciudad Mujer Juticalpa, según acta de recepción final de fecha 12 de noviembre 2019.
- Capitalización de siete (7) aulas del proyecto Ixchel bajo la modalidad llave en mano, departamento de Comayagua en las instalaciones del CENET según acta de recepción final del 18 de enero del 2021.
- Capitalización del centro ciudad mujer Choloma, según acta de recepción final de fecha 27 de octubre año 2017, adjunto información remitida por el estado Mayor Conjunto con oficio N° 3729-2022 de fecha 23 de junio del 2022.

Reclasificaciones:

- Se reclasificó de la cuenta contable 12311 Tierra y Terrenos, ya que corresponde a la ampliación de oficinas del departamento de Operaciones y de Recursos del edificio de Comando de Apoyo al Manejo de Ecosistemas y Ambiente ubicado en la aldea el Ocotal F.M., perteneciente a la Secretaría de Defensa.
- Se reclasificó de la cuenta contable 12471 equipos de informática a la cuenta 12811 Construcciones y Mejoras en Bienes de Dominio Privado, para cubrir lo correspondiente a la construcción del edificio del archivo institucional de las fuerzas armadas de Honduras.
- Se reclasifica de la cuenta contable 12811 Construcciones y Mejoras en Bienes de Dominio Privado, a la cuenta 12451 Equipos de Producción un generador de corriente alterna, por obras de acondicionamiento (proyecto llave en mano), del Servicio de Administración de Rentas.

NOTA 42

1282 Construcciones de Bienes de Dominio Público

El saldo refleja el valor de las Construcciones de Bienes de Dominio Público como ser: Construcción y mejoras de carreteras, túneles y sus obras anexas; pavimentación de carreteras, mejoramiento de curvas, cambios de ruta y pendientes mal localizadas, ventilación y alumbrado de túneles, construcción y reconstrucción de puentes, y construcción de caminos vecinales incluye el cercado de las vías de comunicación.

Código	Descripción	Activos al 30/06/2022	Inversión en Activos Nuevos	Capitalización de Activos	Donaciones de Activos Recibidas	Reclasificaciones		Activos al 30/06/2023
						Debe	Haber	
12821	Construcciones de Bienes de Dominio Publico	74,091,404,106.04	9,254,640,143.32	4,501,809,515.90	0.00	7,290,727.46	7,298,909.91	78,844,226,551.01
12822	Supervisión de Construcciones y Mejoras de Bienes de Dominio Publico	3,378,682,592.27	0.00	122,680,830.38	0.00	0.00	0.00	3,256,001,761.89
Totales		77,470,086,698.31	9,254,640,143.32	4,624,490,346.28	0.00	7,290,727.46	7,298,909.91	82,100,228,312.90

Las variaciones se deben a:

Inversión en Activos Nuevos:

- Construcción de Pavimento en la comunidad de Cola en el municipio de Útila en Islas de la Bahía.
- Reconstrucción de la carretera la Paz-Marcala-la Esperanza Tramo I: Ca:5- la Paz-San Pedro de Tutule-Planes.
- Supervisión y Construcción a Cuatro (4) Carriles del Bulevar de Comayagua, Etapa III: hacia desvió de Ajuterique, incluye puente de alivio localizado en la ciudad de Comayagua, departamento de Comayagua.
- Proyecto Ampliación Centro de Educación Básica Mariano Martinez, comunidad de Valle de Ángeles, municipio de Opatoro, departamento de La Paz.
- Construcción de pavimento de concreto ciclópeo Aldea Santa Cruz, construcción huellas vehiculares ubicado en varias Aldeas de Orocuina, Choluteca.
- Proyecto sobre elevación de bordo colonia Fátima y Centroamericana, reparación Escuela República de Italia, Escuela Urbana Mixta Arturo Álvarez Calderón.
- Construcción de una cancha multiusos ubicada en el municipio de San Antonio, y un parque infantil ubicado en el municipio Yamaranguila, Intibucá.
- Programa de Apoyo al Sector Productivo y Aceleración Económica ante los efectos de la Pandemia del Covid-19 y la emergencia por daños a la infraestructura vial en los caminos que sirven a las zonas cafetaleras, producidos por los huracanes Eta e Iota. Tramos "La Calichosa - Rio Blanco - Agua Caliente; el Mirador - el Raizal; Ruta Ca-11 - el Mirador - la Vegona; el Paraíso - San Antonio de las Crucitas - La Playona".
- Construcción de Obras para el Programa de Conservación de las Carreteras de la Red Vial no Pavimentada que conducen a las zonas productivas, tramos: El Rosario, Las Sandias, San José - Buena Vista, Vivistorio, el Porvenir; La Unión - el Corpus, - San Andrés de Minas - San miguel.
- Mejoramiento de calzada aldea la Agujas y mejoramiento de calzada Coyote- Nueva Esperanza y proyecto de Habilitación y Reconstrucción por Emergencias de Carreteras en tramo desde San Pedro de Catacamas Rio Frio municipio de Catacamas, departamento de Olancho.

- Proyecto protección de puente sobre Rio Janan, del Municipio de Guaimaca y Puente Aldea Valle arriba, puente sobre Rio las Lajas Aldea la Ermita del Municipio de Talanga, departamento de Francisco Morazán.
- Proyecto habilitación paso carretera aldea la Aguja previo a llegar a la aldea el Ocotal, Aldea el Rodeo Vado que va hacia Aldea Potrerillos, tramo entre Aldea Las Flores y Cortinas, La Vega, en la quebrada Guajilote, Teupasenti.
- Construcción de emergencia del proyecto: Dragado y Reencauce del rio Cuyamel del Sector: 02 Municipio de San Francisco, dragado del rio Coloradito a la altura de la aldea Coloradito, del Sector:02, dragado en el rio Coloradito a la altura de aldea el Pino, Sector:02, Construcción de bordo y dragado del cauce del rio el Zacate, del Sector:02, dragado de rio y construcción de muro de Gavión para refuerzo de aletas de estribos en puente sobre el rio el Porvenir, municipio del Porvenir, depto. de Atlántida.
- Construcción de emergencia del proyecto des asolvamiento y limpieza de cauce de Canales Gualiqueme -Calan y Mencher Hasta Canal Chamber sector la puntilla municipio de Puerto Cortes, departamento de Cortes.
- Construcción de Canchas Deportivas que Comprende el Lote N°07, ubicada en la Villa de San Antonio en Comayagua, Chinacla en La Paz, San Antonio en Intibucá y en Enrandique en Lempira.
- Construcción y Reparación de canchas multiusos ubicadas en los municipios de Catacamas, Juticalpa, el Paraíso y Trojes.
- Construcción de red de distribución de agua potable en la comunidad de Pensacola en el municipio de Roatán Islas de la Bahía, el Zarzal Municipio de Gracias Lempira,
- Construcción de Caja Puente en la comunidad de el Tigre y Talgua, en el municipio de Juticalpa y Salamá, departamento de Olancho.
- Reparación y rehabilitación de calles en mal estado en las colmenas Buenos Aires la Tigra, rehabilitación de vías intransitables con apertura de calle en falla geológica el listón Santa Teresa, reparación y rehabilitación de calle en mal estado en la aldea de Nueva Esperanza, municipio de Quimista, Santa Bárbara.

- Rehabilitación de dos puentes en el sector de Amapá, municipio del progreso, construcción de muro de gaviones para protección en los márgenes de ambos lados de la quebrada Santa Elena, municipio de el Progreso, construcción de muro de gaviones en margen derecho aguas arriba en quebrada Corocol, muni. del progreso, depto. de Yoro.
- Proyecto rehabilitación de caminos productivo desde Ocotal hacia la comunidad de Planes, municipio de Manto departamento de Olancho.
- Proyecto rehabilitación de 5 Km en caminos de zonas productivas, tramo La Garza municipio de Apacilagua departamento de Choluteca,
- Mantenimiento y conservación vial de la red oficial de carreteras de Honduras obras de bacheo asfáltico.

Capitalización de Activos:

- Proyecto Pavimentación Rehabilitación Pito Solo-Ceibita Norte, con una longitud aproximada de 107 Km, localizado en el departamento de Santa Bárbara.
- Capitalización del contrato de construcción del proyecto: Mejoramiento pavimentación libramiento ruta 64: el durazno (empalme CA 5 norte) - el Lolo - Cerro Grande (empalme carretero Tegucigalpa - Catacamas) fase I.
- Proyecto Construcción y Pavimentación con Concreto Hidráulico de Boulevard de cuatro (4) carriles en calle 8, etapa I: Intersección avenida la República - Intersección con Bulevar la Amistad, con una longitud aproximada de 1.90 Km, localizado en la ciudad de la Ceiba, departamento de Atlántida.
- Capitalización del Proyecto Rehabilitación y Pavimentación de la carretera Tegucigalpa - Catacamas, Sección III: Rio Dulce - Limones en los departamentos de Francisco Morazán y Olancho, según acta de recepción final de 01 de junio de 2018; pavimentación de la carretera Zamorano – Güinope tubería.

Reclasificación:

- Reclasificación de cuenta contable del proyecto rehabilitación y pavimentación de la carretera Tegucigalpa-Catacamas sección IV, Limones-Juticalpa ubicado en el departamento de Olancho.

- Reclasificación a nivel de cuenta contable por corresponder a gastos.
- Reclasificación a nivel de cuenta contable por haberse registrado una reversión en la cuenta contable del gasto siendo lo correcto Construcciones y Mejoras de Dominio Público.
- contable del gasto siendo lo correcto Construcciones y Mejoras de Dominio Público.

NOTA 43

1291 Activos Intangibles

El saldo refleja el monto total de la adquisición de derechos por el uso de activos de la propiedad industrial, comercial, intelectual, el conocimiento científico y tecnológico, diseños, licencias, concesiones y otros.

Código	Descripción	Activos al 30/06/2022	Inversión en Activos Nuevos	Baja o venta de Activos	Donaciones de Activos Recibidas	Reclasificaciones		Activos al 30/06/2023
						Debe	Haber	
12911	Activos Intangibles	2,953,034,160.32	466,149,977.71	1,794,019.81	0.00	4,952,146.14	28,184,378.47	3,394,157,885.89
Totales		2,953,034,160.32	466,149,977.71	0.00	0.00	4,952,146.14	28,184,378.47	3,394,157,885.89

Las variaciones se deben a:

Inversión en Activos Nuevos:

- Secretaría de Finanzas, adquisición de RED HAT ENTERPRISE LINUX SERVER PREMIUN, registro de dominio Honduras inversiones Gob. HN, Usuarios Openkm, renovación licencia ENVIEWS.
- Registro Nacional de las Personas, servicio de ORACLE, instalación, del sistema operativo, licencias, para el funcionamiento de impresora industrial requerida para montar el módulo de fabricación de DNI local. Renovación del dominio RNP-HN, SERVICIO B88206 ORACLE CLOUD
- Dirección Nacional del Programa Ciudad Mujer, adquisición de licencias informáticas.
- Secretaría de Justicia, Gobernación y Descentralización, compra de Licencia Scripcase y ServiceDesk.
- Administración Aduanera de Honduras, adquisición de aplicaciones informáticas.

- Dirección de Gestión por Resultados renovación de licencias para equipo de seguridad perimetral informática FORTINET.
- Instituto Nacional de Migración adquisición de licencias office 365 y licencias office ENTERPRISE 365 E3.
- Agencia de Regulación Sanitaria, adquisición de licencias antivirus y licencia de plataforma de correo electrónico.
- Tribunal de Justicia Electoral, adquisición de aplicaciones informáticas.
- Secretaría de Relaciones Exteriores y Cooperación Internacional, pago de servicio de plataforma de Contac Center.
- Instituto Hondureño de Transporte Terrestre, por ampliación de licencias controlador.
- Instituto Nacional de Conservación y Desarrollo Forestal, adquisición de licencias antivirus, licencias de Microsoft Office, Microsoft Windows, Tableau Explorer, Tableau Creator.
- Comisión Nacional de Vivienda y Asentamientos Humanos, adquisición de servicio de licencias Office 365 Standard.
- Comisión Nacional de Deportes, Educación Física y Recreación, hospedaje de sitio WEB, administración de dominio, y cuentas de correo electrónico.
- Comisión Interinstitucional contra la Explotación Sexual Comercial y Trata de Persona, renovación de dominios.
- Dirección General de la Marina Mercante, adquisición de licencias Bsrcodewz Qr Code Fonts 1, Antivirus 200 Upgrade Eset Protect.
- Secretaria de Agricultura y Ganadería, adquisición de licencias Office 365 Business Standard, Licencias Office 365 Business Basic, 365 Business Premiun.
- Comisión Reguladora de Energía Eléctrica, adquisición licencias Microsoft Office 365, Enterprise, software Adobe Acrobat ProDC for teams.

- Dirección de Niñez, Adolescencia y Familia, servicio de renovación de dominios DINAF GOB HN y certificado de seguridad orden de compra DINAF-OC-GC-2023-46.
- Instituto de Acceso a la información Pública, pago de licencia IFX Cloud Server.
- Servicio Nacional de Emprendimiento y de Pequeños Negocios, adquisición de licencias ESET ENDPOINT SEURITY.
- Dirección General de Cinematografía, renovación de dominio, adquisición de licencias Microsoft Office, Antivirus.
- Secretaria para el Desarrollo y Seguimiento de Proyectos y Acuerdos, Adquisición de SOOFTWARE.
- Secretaria de Infraestructura y Transporte, contratación de servicios de HOSTING WEB.
- Instituto Nacional Penitenciario; Aplicaciones Informáticas

Bajas:

- Activos intangibles ya vencidos, según Política Contable Especifica de Activos Intangibles, en el numeral 1.9 “Vida útil de un activo intangible”.
- Secretaría de Desarrollo Económico, vencimiento de licencias.
- Instituto de Acceso a la Información Pública, vencimiento de licencias.
- Administración Aduanera de Honduras, vencimiento de licencias.
- Comis Administradora Zona Libre Turística Islas de la Bahía, vencimiento de licencias.

Reclasificaciones:

- Afectación errónea al momento de ejecutar el gasto entre cuentas contables de Propiedad, Planta y Equipo.

NOTA 44

1311 Tierras y Terrenos en Concesión

El saldo refleja el valor 12 manzanas de terrenos que el Gobierno ha otorgado en concesión ubicado en el departamento de Comayagua para la construcción del Aeropuerto Internacional de Palmerola, según Decreto Ejecutivo 016-2016 y Legislativo No. 71-2016.

Código	Descripción	Activos al 30/06/2022	Inversión en Activos Nuevos	Baja o Venta de Activos	Donaciones de Activos Recibidas	Reclasificaciones		Activos al 30/06/2023
						Debe	Haber	
13111	Tierras y Terrenos en concesión	12,000.00	0.00	0.00	0.00	0.00	0.00	12,000.00
Totales		12,000.00	0.00	0.00	0.00	0.00	0.00	12,000.00

NOTA 45

1351 Aeropuertos en Concesión

El saldo refleja el valor de los Aeropuertos que el Gobierno ha otorgado en concesión.

Código	Descripción	Activos al 30/06/2022	Inversión en Activos Nuevos	Baja o Venta de Activos	Donaciones de Activos Recibidas	Reclasificaciones		Activos al 30/06/2023
						Debe	Haber	
13511	Aeropuertos en Concesión	1,512,999,743.61	0.00	0.00	0.00	0.00	0.00	1,512,999,743.61
Totales		1,512,999,743.61	0.00	0.00	0.00	0.00	0.00	1,512,999,743.61

NOTA 46

1354 Carreteras Calles y Puentes en Concesión

El saldo refleja el valor de las Carreteras Calles y Puentes que el Gobierno ha otorgado en concesión.

Código	Descripción	Activos al 30/06/2022	Inversión en Activos Nuevos	Baja o Venta de Activos	Donaciones de Activos Recibidas	Reclasificaciones		Activos al 30/06/2023
						Debe	Haber	
13541	Carreteras, Calles y Puentes en Concesión	5,313,075,003.14	10,424,495.13	0.00	0.00	0.00	0.00	5,323,499,498.27
Totales		5,313,075,003.14	10,424,495.13	0.00	0.00	0.00	0.00	5,323,499,498.27

Descripción del Activo en Concesión	Nombre del Proyecto	30/06/2023	30/06/2022	Variación
Carretera Goascorán- Villa de San Antonio y Tegucigalpa-San Pedro Sula-Cortes	Corredor Logístico	3,214,826,107.74	3,204,401,612.61	10,424,495.13
Carretera El Progreso-Tela, San Pedro Sula -El Progreso y La Barca-El Progreso	Corredor Turístico	1,042,384,057.18	1,042,384,057.18	0.00
Red Vial de San Pedro Sula	Siglo XXI	1,066,289,333.35	1,066,289,333.35	0.00
Totales		5,323,499,498.27	5,313,075,003.14	10,424,495.13

La variación en la cuenta 1354 Carreteras, Calles y Puentes en Concesión se debe a las Inversiones Ejecutadas por los Concesionarios al 30 de junio 2023, por L. 10,424,495.13 en base a información remitida por la Superintendencia de Alianza Público Privada.

Carreteras Calles y Puentes Concesionadas

- Proyecto Corredor Logístico. - Carretera Goascorán - Villa de San Antonio y Tegucigalpa-San Pedro Sula- Cortes; mediante Decreto Legislativo N° 204-2012 adjudicado a Concesionaria Vial de Honduras S. A de C. V, con una Inversión ejecutada al 30 de junio 2023 de L. 3,214,826,107.74
- Proyecto Corredor Turístico carretera El Progreso -Tela, San Pedro Sula - El Progreso y La Barca-El Progreso; mediante Decreto Legislativo No. 204-2012; adjudicado al concesionario Autopistas del Atlántico, S. A. de C.V. con una inversión ejecutada al 30 de junio de 2018 L.1,042,384,057.18.
El Congreso Nacional aprobó “Acuerdo de Terminación Anticipada de Contrato” mediante Decreto Legislativo No. 186-2018, publicado en el diario oficial la Gaceta
- Red Vial de San Pedro Sula mediante Decreto Legislativo No. 369-2013; adjudicado al concesionario Consorcio SPS Siglo XXI, con una inversión ejecutada al 30 de junio 2023 de L. 1,066,289,333.35

NOTA 47

1371 Construcciones en Concesión

El saldo refleja el valor de las Construcciones que el Gobierno ha concesionado y está integrado por las Subcuentas:

Código	Descripción	Construcción al 30/06/2022	inversión en Ejecución	Baja Por Capitaliza ción	Reclasificaciones		Construcción al 30/06/2023
					Debe	Haber	
13711	Construcción de Edificios en Concesión	5,645,747,623.57	398,776,603.20	0.00	0.00	0.00	6,044,524,226.77
13712	Construcción de Aeropuertos en Concesión	2,762,244,166.13	0.00	0.00	0.00	0.13	2,762,244,166.00
Totales		8,407,991,789.70	398,776,603.20	0.00	0.00	0.00	8,806,768,392.77

Descripción de la Construcción en Concesión	Nombre del Proyecto	30/06/2023	30/06/2022	Variación
Edificio que alberga las Instituciones del Estado	Centro Cívico Gubernamental Jose Cecilio del Valle	6,044,524,226.77	5,645,747,623.57	398,776,603.20
Aeropuerto Internacional de Palmerola	Diseño Construcción, Financiamiento, Operación y Mantenimiento del Aeropuerto Internacional de Palmerola	2,762,244,166.00	2,762,244,166.13	-0.13
Totales		8,806,768,392.77	8,407,991,789.70	398,776,603.07

Las variaciones se deben a:

Aumento:

- En la cuenta 13711 Construcción de Edificios en Concesión por las Inversiones Ejecutadas por la Concesionaria “Desarrolladora y Operadora de Infraestructura de Honduras S. A. de C. V. al 30 de junio de 2023 del proyecto Centro Cívico Gubernamental L. 398,776,603.20.

Disminución:

- En la cuenta 13712 Construcción de Aeropuertos en Concesión por ajustes realizados en las gestiones anteriores, en vista que se había registrado el monto de la ejecución de la inversión siendo lo correcto el registro de la inversión del concesionario “Palmerola Internacional Airport S.A de C.V. al 30 de junio de 2023 de L. 0.13

NOTA 48

2111 Cuentas por Pagar

El saldo refleja el monto por deudas con proveedores, generadas por operaciones habituales de la Institución, con contratistas de obras proyectadas en las Secretarías de Estado; así como los gastos de la Presidencia, Congreso Nacional, la Corte Suprema de Justicia y el Ministerio Público, con vencimiento dentro de los doce meses de su constitución. La cuenta está Integrada por las siguientes subcuentas:

Código	Descripción	30/06/2023	30/06/2022	Variación
21111	Cuentas por Pagar Comerciales	1,590,493,498.73	400,908,962.81	1,189,584,535.92
21112	Cuentas por Pagar Contratistas	1,004,864,808.41	17,807,139.83	987,057,668.58
21113	Cuentas por Pagar de Otras Instituciones del Gobierno Central	0.00	186,507,409.21	-186,507,409.21
21115	Cuentas por Pagar Fideicomisos	0.00	253,030,707.16	-253,030,707.16
Totales		2,595,358,307.14	858,254,219.01	1,737,104,088.13

Las variaciones en la cuenta se deben a:

Aumentos:

- En la subcuenta 21111, por el registro de gastos corrientes ejecutados por las instituciones de la Administración Central, que quedaron pendientes de pago al cierre de junio 2023.
- En la subcuenta 21112 por el registro de gastos para el pago a contratistas, ejecutados por las Instituciones de la Administración Central que quedaron pendientes de pago al cierre de junio 2023.

Disminuciones:

- En la subcuenta 21113, con relación al 30 de junio 2022, por el pago de gastos operativos del Congreso Nacional y del Poder Judicial.
- En la subcuenta 21115, con relación al 30 de junio 2022, por ajustes contables registrados por el proceso de liquidación de los fideicomisos con base en el Decreto Ejecutivo PCM 009-2022, Decreto Legislativo 66-2022 y Acuerdo Ejecutivo 395-2022 que contiene el Reglamento para la Regulación de la Ejecución del Decreto Legislativo 66-2022 Relativo a la Rescisión y Liquidación de los Contratos o Convenios de Fideicomiso.

21111 Cuentas por Pagar Comerciales

El saldo refleja el monto de las obligaciones de servicios públicos, contratos de arrendamiento, viáticos, servicios de alimentación en capacitaciones, pasajes, entre otros gastos.

Análisis de Antigüedad de Saldos

Institución	0 a 30 días	31 a 60 días	61 a 90 días	91 a 180 días	Más de 180 días	Saldo al 30/06/2023
Comisionado Nacional de Derechos Humanos	3,309,172.60	16,287.40	42,727.06	14,893.50	0.00	3,383,080.56
Consejo Nacional Electoral	2,215,667.16	100,000,000.00	0.00	0.00	0.00	102,215,667.16
Tribunal de Justicia Electoral	0.00	0.00	363.20	0.00	0.00	363.20
Fondo Hondureño de Inversión Social	2,127,564.09	0.00	193.75	387.50	0.00	2,128,145.34
Instituto de la Propiedad	972,000.55	40,960.50	0.00	45,468.74	0.00	1,058,429.79
Programa Nacional de Prevención Rehabilitación y Reinserción Social	139,447.46	0.00	0.00	0.00	0.00	139,447.46
Instituto Nacional de la Juventud	179,231.85	2,990.00	0.00	1,287.50	0.00	183,509.35
Instituto Nacional de Conservación y Desarrollo Forestal	3,280,885.41	21,999.87	0.00	0.00	0.00	3,302,885.28
Secretaría de la Presidencia	885,949.11	0.00	0.00	0.00	0.00	885,949.11
Instituto de Acceso a la Información Pública	731,528.26	0.00	0.00	0.00	0.00	731,528.26
Comisión Nacional de Vivienda y Asentamientos Humanos	169,445.51	49,162.50	0.00	0.00	0.00	218,608.01
Instituto Hondureño de Geología y Minas	105,509.58	0.00	8,393.54	0.00	0.00	113,903.12
Servicio de Administración de Rentas	437,763.95	0.00	0.00	0.00	0.00	437,763.95
Servicio Nacional de Emprendimiento y de Pequeños Negocios	578,790.21	0.00	0.00	0.00	0.00	578,790.21
Secretaría de Gobernación, Justicia y Descentralización	4,893,888.02	437.50	5,906.25	114,013.88	0.00	5,014,245.65

Institución	0 a 30 días	31 a 60 días	61 a 90 días	91 a 180 días	Más de 180 días	Saldo al 30/06/2023
Comisión Permanente de Contingencias	6,089,779.40	0.00	0.00	23,678.88	0.00	6,113,458.28
Cuerpo de Bomberos de Honduras	278,488.90	0.00	0.00	0.00	0.00	278,488.90
Instituto Nacional Penitenciario	25,070,367.80	0.00	0.00	0.00	0.00	25,070,367.80
Instituto Nacional de Migración	19,285,744.61	0.00	10,365,524.35	62,000.00	0.00	29,713,268.96
Instituto Nacional para la Atención a Menores Infractores	1,129,685.80	1,559.38	0.00	0.00	0.00	1,131,245.18
Secretaría de Educación	50,108,851.25	317,739.91	0.00	4,448.97	0.00	50,431,040.13
Centro Nacional de Educación para el Trabajo	36,078.90	0.00	0.00	0.00	0.00	36,078.90
Secretaría de Salud	162,995,529.33	42,650,136.11	12,917,382.93	7,001,845.24	0.00	225,564,893.61
Ente Regulador de Servicios de Agua Potable y Saneamiento	118,979.06	0.00	0.00	0.00	0.00	118,979.06
Agencia de Regulación Sanitaria	1,300,320.83	0.00	0.00	5.00	0.00	1,300,325.83
Secretaría de Seguridad	385,520,808.51	142,989.98	0.00	0.00	0.00	385,663,798.49
Dirección de Asuntos Disciplinarios Policiales	654,321.23	0.00	0.00	0.00	0.00	654,321.23
Secretaría de Relaciones Exteriores y Cooperación Internacional	2,933,173.51	41,478.73	0.00	0.00	0.00	2,974,652.24
Secretaría de Defensa	356,327,342.02	107,231,583.25	13,324,944.50	2,992,259.88	0.00	479,876,129.65
Agencia Hondureña de Aeronáutica Civil	33,497.21	0.00	0.00	0.00	0.00	33,497.21
Secretaría de Finanza	104,288,382.55	0.00	0.00	0.00	0.00	104,288,382.55
Comisión Nacional de Telecomunicaciones	455,654.62	11,550.00	0.00	0.00	0.00	467,204.62
Dirección Nacional de Bienes del Estado	546,891.83	0.00	0.00	0.00	0.00	546,891.83
Dirección de la Marina Mercante	299,000.76	0.00	0.00	0.00	0.00	299,000.76

Institución	0 a 30 días	31 a 60 días	61 a 90 días	91 a 180 días	Más de 180 días	Saldo al 30/06/2023
Hondureño de Transporte Terrestre	1,524,807.55	912.20	3,231.00	0.00	0.00	1,528,950.75
Secretaría de Trabajo y Seguridad Social	5,925,267.19	144,319.25	0.00	0.00	0.00	6,069,586.44
Secretaría de Agricultura y Ganadería	1,578,255.91	11,672.50	0.00	0.00	0.00	1,589,928.41
Dirección de Ciencia y Tecnología Agropecuaria	229,303.99	350.00	0.00	3,225.00	0.00	232,878.99
Programa Nacional de Desarrollo Rural y Urbano Sostenible	22,528,550.67	0.00	0.00	0.00	0.00	22,528,550.67
Servicio Nacional de Sanidad e Inocuidad Agroalimentaria	30,025.22	13,906.26	437.50	0.00	0.00	44,368.98
Secretaría de Recursos Naturales y Ambiente (MI AMBIENTE+)	61,528,363.79	1,737.08	0.00	236,092.38	0.00	61,766,193.25
Comisión Reguladora de Energía Eléctrica	426.50	0.00	0.00	0.00	0.00	426.50
Centro de la Cultura Garinagu de Honduras	68,353.53	0.00	0.00	0.00	0.00	68,353.53
Secretaría de Turismo	31,268.50	0.00	0.00	0.00	0.00	31,268.50
Registro Nacional de las Personas	15,659,459.72	2,500.00	12,500.00	0.00	0.00	15,674,459.72
Dirección de la Niñez, Adolescencia y Familia	864,372.30	7,043.75	4,381.50	0.00	0.00	875,797.55
Dirección Nacional de Parques y Recreación D	139,319.38	0.00	0.00	0.00	0.00	139,319.38
Dirección Nacional del Programa Ciudad Mujer	10,031,606.80	35,650.00	234,176.43	503,055.00	0.00	10,804,488.23
Secretaría de Desarrollo Económico	349,573.77	0.00	0.00	0.00	0.00	349,573.77
Secretaría de Derechos Humanos	434,585.12	0.00	0.00	0.00	0.00	434,585.12
Comisión Interinstitucional contra la Explotación Sexual Comercial	447,245.54	0.00	0.00	0.00	0.00	447,245.54

Institución	0 a 30 días	31 a 60 días	61 a 90 días	91 a 180 días	Más de 180 días	Saldo al 30/06/2023
Secretaría de Energía	806,089.27	0.00	0.00	0.00	0.00	806,089.27
Administración Aduanera de Honduras	1,558,414.96	0.00	17,650.00	0.00	0.00	1,576,064.96
Dirección General de Cinematografía	2,771,176.48	0.00	0.00	0.00	0.00	2,771,176.48
Secretaría de Asuntos de la Mujer	1,275,963.91	12,650.00	0.00	0.00	0.00	1,288,613.91
Secretaría para el Desarrollo y Seguimiento de Proyectos y Acuerdos	231,659.73	0.00	0.00	0.00	0.00	231,659.73
Secretaría de Planificación Estratégica	10,436,472.14	0.00	0.00	0.00	0.00	10,436,472.14
Secretaría de Transparencia y Lucha contra la Corrupción	548,271.23	2,187.50	0.00	0.00	0.00	550,458.73
Secretaría de las Culturas, las Artes y los Patrimonios de los Pueblos de Honduras	673,879.98	0.00	0.00	0.00	0.00	673,879.98
Secretaría de Infraestructura y Transporte	4,586,969.42	330,449.00	0.00	0.00	0.00	4,917,418.42
Secretaría de Desarrollo Social	2,833,807.98	0.00	0.00	0.00	0.00	2,833,807.98
Comisión Nacional de Deportes, Educación Física y Recreación	226,565.40	0.00	0.00	0.00	0.00	226,565.40
Dirección de Gestión por Resultados	73,693.72	0.00	0.00	0.00	0.00	73,693.72
Programa de la Red Solidaria	333,509.61	0.00	2,187.50	0.00	0.00	335,697.11
Programa de Acción Solidaria	6,231,583.89	0.00	0.00	0.00	0.00	6,231,583.89
Totales	1,291,458,585.08	251,092,252.67	36,939,999.51	11,002,661.47	0.00	1,590,493,498.73

21112 Cuentas por Pagar Contratistas

Refleja los valores adeudados por contratos de construcción, reparación, mantenimiento y supervisión de proyectos en ejecución.

Análisis de Antigüedad de Saldos

Institución	0 a 30 días	31 a 60 días	61 a 90 días	91 a 180 días	Más de 180 días	Saldo al 30/06/2023
Fondo Hondureño de Inversión Social	73,155,322.30	10,709,265.83	0.00	0.00	0.00	83,864,588.13
Instituto Nacional de Migración	148,000.00	0.00	0.00	0.00	0.00	148,000.00
Secretaría de Educación	9,642,808.91	0.00	0.00	0.00	0.00	9,642,808.91
Secretaría de Seguridad	1,585,392.24	0.00	0.00	0.00	0.00	1,585,392.24
Secretaría de Defensa	2,772,950.00	1,890,000.00	0.00	0.00	0.00	4,662,950.00
Comisión Administradora Zona Libre Turística Islas de la Bahía	10,343,253.94	0.00	0.00	0.00	0.00	10,343,253.94
Dirección de la Marina Mercante	57,716.00	0.00	0.00	0.00	0.00	57,716.00
Secretaría de Agricultura y Ganadería	740,845.73	0.00	0.00	0.00	0.00	740,845.73
Programa Nacional de Desarrollo Rural y Urbano Sostenible	9,292,755.23	0.00	0.00	0.00	0.00	9,292,755.23
Dirección Nacional de Parques y Recreación	686,100.00	0.00	0.00	0.00	0.00	686,100.00
Secretaría de Infraestructura y Transporte	829,301,661.01	1,760,251.92	232,350.00	0.00	0.00	831,294,262.93
Comisión Nacional de Deportes, Educación Física y Recreación	13,376,901.32	0.00	0.00	0.00	0.00	13,376,901.32
Programa de la Red Solidaria	5,456,022.26	0.00	0.00	0.00	0.00	5,456,022.26
Secretaría de Desarrollo Comunitario, Agua y Saneamiento	33,713,211.72	0.00	0.00	0.00	0.00	33,713,211.72
Totales	990,272,940.66	14,359,517.75	232,350.00	0.00	0.00	1,004,864,808.41

NOTA 49

2112 Remuneraciones por Pagar

El saldo refleja el monto de las obligaciones por sueldos y salarios al personal de las Secretarías de Estado mediante planillas por personal permanente, de contrato y jornales, honorarios profesionales y gastos de representación a funcionarios de las Secretarías de Estado. La cuenta está integrada por las siguientes subcuentas:

Código	Descripción	30/06/2023	30/06/2022	Variación
21121	Sueldos y Salarios por Pagar	161,303,815.54	184,035,430.60	-22,731,615.06

Código	Descripción	30/06/2023	30/06/2022	Variación
21122	Otros Servicios No Personales por Pagar	120,866,699.11	64,221,917.07	56,644,782.04
21123	Sueldos y Salarios por Pagar Sistema de Planillas	61,639,573.90	61,639,573.90	0.00
21124	Gastos de Representación Por Pagar	430,500.00	395,500.00	35,000.00
Totales		344,240,588.55	310,292,421.57	33,948,166.98

Las variaciones en la cuenta se deben a:

Aumentos:

- En la subcuenta 21122 por el registro de gastos por servicios no personales, ejecutados por las instituciones de la Administración Central, que quedaron pendientes de pago al cierre de junio 2023.
- La subcuenta 21124 por el registro de gastos de representación a favor de funcionarios de las Secretarías de Estado y Embajadores de Honduras en el exterior, que quedaron pendientes de pago al cierre de junio 2023.

Disminución:

- En la subcuenta 21121 por el pago de sueldos y salarios, ejecutados por las instituciones de la Administración Central, que quedaron pendientes de pago al cierre de junio 2023.

21121 Sueldos y Salarios por Pagar

El saldo refleja el monto de las obligaciones por sueldos y salarios al personal de las Secretarías de Estado mediante planillas por personal permanente, de contrato y jornales.

Análisis de Antigüedad de Saldos

Institución	0 a 30 días	31 a 60 días	61 a 90 días	91 a 180 días	Más de 180 días	Saldo al 30/06/2023
Comisionado Nacional de Derechos Humanos	4,951,995.60	0.00	0.00	0.00	0.00	4,951,995.60
Fondo Hondureño de Inversión Social	637,680.54	15,866.67	0.00	1,140.44	0.00	654,687.65
Instituto de la Propiedad	32,711,381.16	0.00	0.00	0.00	0.00	32,711,381.16
Instituto Nacional de la Juventud	5,221.54	0.00	0.00	0.00	0.00	5,221.54

Institución	0 a 30 días	31 a 60 días	61 a 90 días	91 a 180 días	Más de 180 días	Saldo al 30/06/2023
Instituto Nacional de Conservación y Desarrollo Forestal	4,941.51	3,222.00	0.00	0.00	0.00	8,163.51
Secretaría de la Presidencia	919,693.83	0.00	0.00	0.00	0.00	919,693.83
Comisión Nacional de Vivienda y Asentamientos Humanos	6,859.32	0.00	0.00	0.00	0.00	6,859.32
Servicio de Administración de Rentas	71,616.24	0.00	0.00	0.00	0.00	71,616.24
Servicio Nacional de Emprendimiento y de Pequeños Negocios	4,583.33	0.00	0.00	0.00	0.00	4,583.33
Secretaría de Estado en los Despachos de Gestión de Riesgos	27,469.66	32,430.19	34,868.76	0.00	0.00	94,768.61
Cuerpo de Bomberos de Honduras	76,340.00	0.00	0.00	0.00	0.00	76,340.00
Instituto Nacional de Migración	136,748.52	933.02	0.00	0.00	0.00	137,681.54
Instituto Nacional para la Atención a Menores Infractores	0.00	5,328.89	0.00	1,234,749.42	0.00	1,240,078.31
Secretaría de Educación	36,760,823.43	113,505.29	0.00	3,671.36	0.00	36,878,000.08
Centro Nacional de Educación para el Trabajo	10,049.60	0.00	0.00	0.00	0.00	10,049.60
Secretaría de Salud	27,422,037.90	700,740.22	226,830.74	52,619.54	0.00	28,402,228.40
Ente Regulador de Servicios de Agua Potable y Saneamiento	32,349.00	0.00	0.00	0.00	0.00	32,349.00
Agencia de Regulación Sanitaria	108,462.10	0.00	0.00	0.00	0.00	108,462.10
Secretaría de Seguridad	32,993,285.39	7,292,606.00	7,000.00	2,983,599.93	0.00	43,276,491.32
Secretaría de Relaciones Exteriores y Cooperación Internacional	2,024,799.82	279,725.88	13,993.00	0.00	0.00	2,318,518.70
Secretaría de Defensa	3,382,329.44	0.00	0.00	0.00	0.00	3,382,329.44
Agencia Hondureña de Aeronáutica Civil	245,496.96	37,721.97	0.00	0.00	0.00	283,218.93
Secretaría de Finanzas	315,385.28	0.00	0.00	0.02	0.00	315,385.30
Comisión Nacional de Telecomunicaciones	9,632.81	0.00	0.00	0.00	0.00	9,632.81

Institución	0 a 30 días	31 a 60 días	61 a 90 días	91 a 180 días	Más de 180 días	Saldo al 30/06/2023
Instituto Hondureño de Transporte Terrestre	15,000.00	0.00	0.00	0.00	0.00	15,000.00
Secretaría de Trabajo y Seguridad Social	200,303.59	0.00	0.00	0.00	0.00	200,303.59
Secretaría de Agricultura y Ganadería	355,751.67	0.00	0.00	0.00	0.00	355,751.67
Programa Nacional de Desarrollo Rural y Urbano Sostenible	20,000.00	0.00	0.00	0.00	0.00	20,000.00
Servicio Nacional de Sanidad e Inocuidad Agroalimentaria	220,962.83	19,867.33	80.54	0.00	0.00	240,910.70
Secretaría de Recursos Naturales y Ambiente	32,666.66	0.00	0.00	0.00	0.00	32,666.66
Centro de la Cultura Garinagu de Honduras	31,200.00	0.00	0.00	0.00	0.00	31,200.00
Registro Nacional de las Personas	138,293.32	0.00	10,633.48	0.00	0.00	148,926.80
Dirección de Niñez, Adolescencia y Familia	109,563.88	0.00	0.00	0.00	0.00	109,563.88
Dirección Nacional del Programa Ciudad Mujer	46,856.50	0.00	0.00	0.00	0.00	46,856.50
Secretaría de Desarrollo Económico	707,991.47	20,763.25	0.00	20,720.30	0.00	749,475.02
Secretaría de Derechos Humanos	55,152.07	0.00	0.00	0.00	0.00	55,152.07
Secretaría de Energía	99,013.33	0.00	0.00	0.00	0.00	99,013.33
Administración Aduanera de Honduras	249,577.77	0.00	125,463.78	0.00	0.00	375,041.55
Secretaría de Asuntos de la Mujer	63,000.00	0.00	0.00	0.00	0.00	63,000.00
Secretaría de Planificación Estratégica	53,040.00	0.00	0.00	0.00	0.00	53,040.00
Secretaría de las Culturas, las Artes y los Patrimonios de l	640,534.71	0.00	0.00	0.00	0.00	640,534.71
Secretaría de Infraestructura y Transporte	2,071,325.77	0.00	0.00	0.00	0.00	2,071,325.77
Dirección de Gestión por Resultados	17,390.00	0.00	0.00	0.00	0.00	17,390.00
Programa de la Red Solidaria	50,418.34	0.00	0.00	3,128.18	0.00	53,546.52
Secretaría de Desarrollo		25,380.45	0.00	0.00	0.00	25,380.45

Institución	0 a 30 días	31 a 60 días	61 a 90 días	91 a 180 días	Más de 180 días	Saldo al 30/06/2023
Comunitario, Agua y Saneamiento						
Totales	148,037,224.89	8,548,091.16	418,870.30	4,299,629.19	0.00	161,303,815.54

21122 Otros Servicios No Personales por Pagar

El saldo refleja el monto de las obligaciones por honorarios profesionales a personas y empresas de servicio nacionales y extranjeras contratadas por las Secretarías de Estado.

Análisis de Antigüedad de Saldos

Institución	0 a 30 días	31 a 60 días	61 a 90 días	91 a 180 días	Más de 180 días	Saldo al 30/06/2023
Comisionado Nacional de Derechos Humanos	133,333.33	0.00	0.00	0.00	0.00	133,333.33
Fondo Hondureño de Inversión Social	206,990.52	0.00	0.00	0.00	0.00	206,990.52
Instituto de la Propiedad	16,557.97	0.00	0.00	0.00	0.00	16,557.97
Servicio de Administración de Rentas	60,000.00	0.00	0.00	0.00	0.00	60,000.00
Secretaría de Gobernación, Justicia y Descentralización	2,046,000.00	2,778,000.00	0.00	0.00	0.00	4,824,000.00
Instituto Nacional para la Atención a Menores Infractores	95,000.00	0.00	0.00	0.00	0.00	95,000.00
Secretaría de Educación	363,384.00	0.00	0.00	0.00	0.00	363,384.00
Secretaría de Salud	80,515,991.14	10,954,814.81	1,279,450.00	1,104,300.00	0.00	93,854,555.95
Agencia de Regulación Sanitaria	0.00	0.00	0.00	7,372.92	0.00	7,372.92
Secretaría de Seguridad	959,065.03	86,352.21	0.00	0.00	0.00	1,045,417.24
Secretaría de Relaciones Exteriores y Cooperación Internacional	64,500.00	0.00	0.00	0.00	0.00	64,500.00
Secretaría de Defensa	750,000.00	0.00	0.00	0.00	0.00	750,000.00

Institución	0 a 30 días	31 a 60 días	61 a 90 días	91 a 180 días	Más de 180 días	Saldo al 30/06/2023
Dirección de la Marina Mercante	4,000.00	0.00	0.00	0.00	0.00	4,000.00
Secretaría de Trabajo y Seguridad Social	61,593.08	0.00	0.00	4,800.00	0.00	66,393.08
Secretaría de Agricultura y Ganadería	1,596,764.51	0.00	0.00	0.00	0.00	1,596,764.51
Secretaría de Recursos Naturales y Ambiente (MI AMBIENTE+)	5,594,000.00	0.00	0.00	0.00	0.00	5,594,000.00
Dirección Nacional del Programa Ciudad Mujer	596,875.00	0.00	0.00	0.00	0.00	596,875.00
Secretaría de Planificación Estratégica	156,858.00	0.00	0.00	0.00	0.00	156,858.00
Secretaría de Infraestructura y Transporte	315,000.00	0.00	0.00	0.00	0.00	315,000.00
Programa de la Red Solidaria	11,010,696.59	0.00	0.00	0.00	0.00	11,010,696.59
Secretaría de Desarrollo Comunitario, Agua y Saneamiento	105,000.00	0.00	0.00	0.00	0.00	105,000.00
Totales	104,651,609.17	13,819,167.02	1,279,450.00	1,116,472.92	0.00	120,866,699.11

21123 Sueldos y Salarios por Pagar Sistema de Planillas

El saldo de L61,639,573.90 refleja los sueldos y salarios de la Secretaría de Educación registrados en gestiones anteriores y que están pendientes de pago.

21124 Gastos de Representación por Pagar

El saldo refleja las erogaciones efectuadas a favor de Secretarios de Estado, Directores y demás funcionarios que ejercen funciones de dirección o administración en cualquier dependencia del Estado, para representarlas en congresos, convenciones, reuniones de trabajo, de análisis o en general en la atención de asuntos relacionados con su cargo; en base al Artículo No. 65 de la Ley de Fortalecimiento de los Ingresos, Equidad Social y Racionalización del Gasto Público.

Análisis de Antigüedad de Saldos

Institución	0 a 30 días	31 a 60 días	61 a 90 días	91 a 180 días	Más de 180 días	Saldo al 30/06/2023
Instituto de la Propiedad	0.00	0.00	0.00	25,500.00	0.00	25,500.00
Secretaría de Educación	70,000.00	30,000.00	0.00	0.00	0.00	100,000.00
Secretaría de Salud	35,000.00	0.00	0.00	0.00	0.00	35,000.00
Ente Regulador de Servicios de Agua Potable y Saneamiento	15,000.00	0.00	0.00	0.00	0.00	15,000.00
Secretaría de Seguridad	200,000.00	0.00	0.00	0.00	0.00	200,000.00
Secretaría de Agricultura y Ganadería	20,000.00	0.00	0.00	0.00	0.00	20,000.00
Secretaría de Turismo	20,000.00	0.00	0.00	0.00	0.00	20,000.00
Secretaría de Derechos Humanos	15,000.00	0.00	0.00	0.00	0.00	15,000.00
Totales	375,000.00	30,000.00	0.00	25,500.00	0.00	430,500.00

NOTA 50

2113 Aportes y Retenciones por Pagar

El saldo refleja el monto de las obligaciones patronales, deducciones a empleados, pago de prestaciones sociales, vacaciones, cesantía, demandas, indemnizaciones, bonificaciones, horas extras, y devolución de garantías retenidas en los contratos de construcción de mantenimiento de red vial, las devoluciones por aporte de programas sociales y conservación del patrimonio vial; pasivo financiero que comprende transacciones con partes relacionadas. La cuenta está integrada por las siguientes subcuentas:

Código	Descripción	30/06/2023	30/06/2022	Variación
21131	Contribuciones Patronales por Pagar	3,254,045,885.90	4,311,775,496.42	-1,057,729,610.52
21133	Beneficios y Compensaciones por Pagar	25,593,163.88	10,170,354.43	15,422,809.45
21134	Deducciones por Pagar	1,422,692,441.46	1,411,665,399.44	11,027,042.02
21135	Garantías por Pagar	72,000.00	289,276.31	-217,276.31
21136	Retenciones a Productores por Pagar Fideicomisos	0.00	1,248,669.00	-1,248,669.00
21137	Retenciones a Funcionarios y Empleados por Pagar Fideicomisos	0.00	297,541.29	-297,541.29
21138	Garantía por Pagar Fideicomisos	0.00	17,976,819.27	-17,976,819.27
Totales		4,702,403,491.24	5,753,423,556.16	-1,051,020,064.92

Las variaciones en la cuenta se deben a:

Aumentos:

- En la subcuenta 21133 por el registro de prestaciones laborales a favor de personal cancelado por las instituciones de la Administración Central, que quedaron pendientes de pago al cierre de junio 2023.
- En la subcuenta 21134 por el registro de deducciones a favor de: Servicios de energía Eléctrica, Instituto Nacional de Previsión del Magisterio, Banco de los Trabajadores, Banco Davivienda, Cooperativa de Ahorro y Crédito Chorotega, Cooperativa de Ahorro Crédito ELGA, Cooperativa de Ahorro y Crédito Sagrada Familia.

Disminuciones:

- En la subcuenta 21131 por el pago del aporte patronal a los Institutos de Previsión que se relacionan con las planillas por retribución de servicios personales del ejercicio vigente.
- En la subcuenta 21135, con relación al 30 de junio 2022, las instituciones de la Administración Central han registrado menos devoluciones de garantías.
- En las subcuentas 21136 21137 y 21138, con relación al 30 de junio 2022, por los ajustes contables registrados por el proceso de liquidación de los fideicomisos con base en el Decreto Ejecutivo PCM 009-2022, Decreto Legislativo 66-2022 y Acuerdo Ejecutivo 395-2022 que contiene el Reglamento para la Regulación de la Ejecución del Decreto Legislativo 66-2022 Relativo a la Rescisión y Liquidación de los Contratos o Convenios de Fideicomisos.

21131 Contribuciones Patronales por Pagar

El saldo de L3,254,045,885.90 refleja el monto de las obligaciones patronales hacia Entes Públicos y Privados que operan sobre las retribuciones por servicios personales, en cumplimiento de Normas Legales o Acuerdos específicos. El monto de obligaciones por pago de prestaciones sociales y otras retribuciones al personal.

21133 Beneficios y Compensaciones por Pagar

El saldo refleja el monto de las obligaciones por pago de prestaciones sociales y otras retribuciones al personal; como ser pago de vacaciones, cesantías, demandas, indemnizaciones, bonificaciones, horas extras.

Análisis de Antigüedad de Saldo

Institución	0 a 30 días	31 a 60 días	61 a 90 días	91 a 180 días	Más de 180 días	Saldo al 30/06/2023
Secretaría de la Presidencia	622,027.76	0.00	0.00	0.00	0.00	622,027.76
Servicio de Administración de Rentas	152,835.67	0.00	0.00	0.00	0.00	152,835.67
Servicio Nacional de Emprendimiento y de Pequeños Negocios	39,806.98	0.00	0.00	0.00	0.00	39,806.98
Instituto Nacional de Migración	100.00	0.00	0.00	0.00	0.00	100.00
Instituto Nacional para la Atención a Menores Infractores	176,856.86	0.00	0.00	0.00	0.00	176,856.86
Secretaría de Salud	15,439,622.79	0.00	0.00	0.00	0.00	15,439,622.79
Agencia de Regulación Sanitaria	61,068.38	0.00	0.00	0.00	0.00	61,068.38
Secretaría de Defensa	799,238.50	0.00	0.00	0.00	0.00	799,238.50
Instituto Hondureño de Transporte Terrestre	1,757,426.74	0.00	0.00	0.00	0.00	1,757,426.74
Secretaría de Trabajo y Seguridad Social	739,545.76	0.00	0.00	0.00	0.00	739,545.76
Servicio Nacional de Sanidad e Inocuidad Agroalimentaria	56,973.39	0.00	0.00	0.00	0.00	56,973.39
Registro Nacional de las Personas	4,544,550.06	0.00	0.00	0.00	0.00	4,544,550.06
Secretaría de Energía	519,461.12	0.00	0.00	0.00	0.00	519,461.12
Administración Aduanera de Honduras	625,176.60	0.00	0.00	58,473.27	0.00	683,649.87
Totales	25,534,690.61	0.00	0.00	58,473.27	0.00	25,593,163.88

21134 Deducciones por Pagar

El saldo de L1,422,692,441.46 refleja las obligaciones que tiene la Tesorería General de la República hacia Entes Públicos y Privados como ser (cooperativas, bancos, sindicatos e instituciones de seguridad social), estas deducciones son de diverso tipo y en los Acuerdos se pueden incluir detalles como porcentajes a deducir, modalidades de pago y fechas de transferencia a los destinos finales.

21135 Garantías por Pagar

El saldo corresponde a obligaciones por devolución de garantía de contratos, que son retenidas por las Instituciones de la Administración Central.

Análisis de Antigüedad de Saldos

Institución	0 a 30 días	31 a 60 días	61 a 90 días	91 a 180 días	Más de 180 días	Saldo al 30/06/2023
Servicios Financieros de la Administración Central	0.00	72,000.00	0.00	0.00	0.00	72,000.00
Totales	0.00	72,000.00	0.00	0.00	0.00	72,000.00

NOTA 51

2114 Cargas Fiscales

El saldo representa el monto adeudado por tasas e impuestos u otras obligaciones fiscales semejantes y las multas y recargos sobre estos impuestos que hayan sido devengadas y que se encuentran pendientes de pago. La cuenta está integrada por las siguientes subcuentas:

Código	Descripción	30/06/2023	30/06/2022	Variación
21141	Impuestos por Pagar	760,393.46	23,903.00	736,490.46
21142	Derechos y Tasas por Pagar	4,812,957.88	246,684.13	4,566,273.75
21144	Gastos Judiciales por Pagar	1,422,416.81	1,045,658.50	376,758.31
21146	Impuestos por Pagar Fideicomisos	0.00	10,992,529.80	-10,992,529.80
Totales		6,995,768.15	12,308,775.43	-5,313,007.28

Las variaciones en la cuenta se deben a:

Aumentos:

- En la subcuenta 21141, por el registro de impuestos ejecutados por instituciones de la Administración Central, con mayor impacto en la Secretaría de Recursos Naturales y Ambiente, que quedaron pendientes de pago al cierre de junio 2023.
- En la subcuenta 21142, por el registro de gastos de derechos y tasas registrados por las instituciones de la Administración Central.
- En la subcuenta 21144, por el registro de gastos judiciales del Instituto de la Propiedad y de la Secretaría de Educación, que quedaron pendientes de pago al cierre de junio 2023.

Disminuciones:

- En la subcuenta 21146, con relación al 30 de junio 2022, por los ajustes contables registrados por el proceso de liquidación de los fideicomisos con base en el Decreto

Ejecutivo PCM 009-2022, Decreto Legislativo 66-2022 y Acuerdo Ejecutivo 395-2022 que contiene el Reglamento para la Regulación de la Ejecución del Decreto Legislativo 66-2022 Relativo a la Rescisión y Liquidación de los Contratos o Convenios de Fideicomisos.

21141 Impuestos por Pagar

El saldo representa el monto adeudado por tasas e impuestos u otras obligaciones fiscales semejantes, que hayan sido devengadas y que se encuentran pendientes de pago.

Análisis de antigüedad de Saldos

Institución	0 a 30 días	31 a 60 días	61 a 90 días	91 a 180 días	Más de 180 días	Saldo al 30/06/2023
Comisionado Nacional de Derechos Humanos	0.00	0.00	0.00	2,100.00	0.00	2,100.00
Centro Nacional de Educación para el Trabajo	5,175.00	0.00	0.00		0.00	5,175.00
Secretaría de Recursos Naturales y Ambiente	753,118.46	0.00	0.00	0.00	0.00	753,118.46
Totales	758,293.46	0.00	0.00	2,100.00	0.00	760,393.46

21142 Derechos y Tasas por Pagar

El saldo representa el monto adeudado por tasas e impuestos u otras obligaciones fiscales semejantes, que hayan sido devengadas y que se encuentran pendientes de pago, como ser: tasa de bomberos, tren de aseo, matrícula de vehículos, tasa municipal por matricula de vehículos, tasa vial, cambios de placas.

Análisis de Antigüedad de Saldos

Institución	0 a 30 días	31 a 60 días	61 a 90 días	91 a 180 días	Más de 180 días	Saldo al 30/06/2023
Fondo Hondureño de Inversión Social	36,791.48	0.00	0.00	0.00	0.00	36,791.48
Instituto Nacional de Conservación y Desarrollo Forestal	260.26	0.00	0.00	0.00	0.00	260.26
Secretaría de la Presidencia	11,864.00	0.00	0.00	0.00	0.00	11,864.00
Servicio Nacional de Emprendimiento y de Pequeños Negocios	1,648.00	0.00	0.00	0.00	0.00	1,648.00
Instituto Nacional de Migración	3,900.00	0.00	0.00	0.00	0.00	3,900.00

Institución	0 a 30 días	31 a 60 días	61 a 90 días	91 a 180 días	Más de 180 días	Saldo al 30/06/2023
Instituto Nacional para la Atención a Menores Infractores	300.00	0.00	0.00	0.00	0.00	300.00
Secretaría de Salud	1,094,884.50	0.00	0.00	0.00	0.00	1,094,884.50
Secretaría de Defensa	3,592,000.00	0.00	0.00	0.00	0.00	3,592,000.00
Dirección de Ciencia y Tecnología Agropecuaria	28,468.70	0.00	0.00	0.00	0.00	28,468.70
Programa Nacional de Desarrollo Rural y Urbano Sostenible	132.00	44.00	0.00	0.00	0.00	176.00
Dirección de Niñez, Adolescencia y Familia	95.00	0.00	0.00	0.00	0.00	95.00
Dirección Nacional del Programa Ciudad Mujer	29,122.77	0.00	0.00	0.00	0.00	29,122.77
Administración Aduanera de Honduras	594.00	0.00	0.00	0.00	0.00	594.00
Secretaría de Transparencia y Lucha contra la Corrupción	4,028.73	0.00	0.00	0.00	0.00	4,028.73
Programa de la Red Solidaria	0.00	0.00	8,824.44	0.00	0.00	8,824.44
Totales	4,804,089.44	44.00	8,824.44	0.00	0.00	4,812,957.88

21144 Gastos Judiciales por Pagar

El saldo representa el monto adeudado por demandas al Estado de Honduras, por diferencias en contratos de rehabilitación de carreteras, y sentencias judiciales emitidas para el reintegro y pago de salarios dejados de percibir.

Análisis de Antigüedad de Saldos

Institución	0 a 30 días	31 a 60 días	61 a 90 días	91 a 180 días	Más de 180 días	Saldo al 30/06/2023
Instituto Nacional de Migración	1,017,177.78	0.00	0.00	0.00	0.00	1,017,177.78
Secretaría de Defensa	405,239.03	0.00	0.00	0.00	0.00	405,239.03
Totales	1,422,416.81	0.00	0.00	0.00	0.00	1,422,416.81

NOTA 52

2115 Donaciones, Transferencias y Subsidios por Pagar

El saldo refleja el monto de las donaciones y transferencias otorgadas por el gobierno a las diferentes instituciones del sector público; y los subsidios que el gobierno otorga a terceros, y está integrado por las siguientes subcuentas:

Código	Descripción	30/06/2023	30/06/2022	Variación
21154	Transferencias por Pagar al Sector Público	2,184,342,286.34	1,076,042,669.20	1,108,299,617.14
21155	Transferencias por Pagar al Sector Privado	267,904,417.92	109,131,277.98	158,773,139.94
21156	Transferencias por Pagar al Sector Externo	160,500,985.13	3,468,321.31	157,032,663.82
21157	Subsidios por Pagar al Sector Público	1,177,960,794.71	0.00	1,177,960,794.71
21158	Subsidios por Pagar al Sector Privado	0.00	142,575,874.75	-142,575,874.75
Totales		3,790,708,484.10	1,331,218,143.24	2,459,490,340.86

Las variaciones en la cuenta se deben a:

Aumentos:

- En la subcuenta 21154 por el registro de transferencias ejecutadas por las instituciones de la Administración Central, siendo el instituto de previsión militar, la Secretaría de Educación y la Secretaría de Justicia, Gobernación y Descentralización las que presentan más saldos pendientes de pago al cierre de junio 2023.
- En la subcuenta 21155 por el registro de transferencias para la ejecución del proyecto dotación de silos metálicos para el almacenamiento y conservación de granos básicos y transferencia en el marco de cumplimiento del convenio CONVIVIENDA-BANADESA, destinados a los proyectos de vivienda derivados de los convenios con el Programa de la Red Solidaria.
- La subcuenta 21156, por el registro de transferencias de la Secretaría de Finanzas realizó al Consejo de Ministros de Hacienda o Finanzas de Centro América, Panamá y República Dominicana y de la Secretaría de Relaciones Exteriores y Cooperación Internacional a la Corte Penal Internacional.
- En la subcuenta 21157, por el registro de subsidios a favor del Banco Nacional de Desarrollo Agrícola, para atender la emergencia alimentaria declarada mediante decreto PCM-05-2023 con el objeto de garantizar la seguridad alimentaria y nutricional de las familias en condiciones de pobreza y pobreza extrema en el país.

Disminución:

- En la subcuenta 21158, con relación al 30 de junio 2022, se ha pagado la totalidad de obligaciones en concepto de subsidio para estabilización del precio del gas licuado para cilindros de uso doméstico.

21154 Transferencias por Pagar al Sector Público

El saldo refleja el monto de las transferencias otorgadas por la Administración Central a las diferentes Instituciones del Sector Público, como: Universidades Nacionales e Instituciones Descentralizadas, para ejecutar gastos de funcionamiento, o ejecutar proyectos de inversión.

Análisis de Antigüedad de Saldos

Institución Otorgante	0 a 30 días	31 a 60 días	61 a 90 días	91 a 180 días	Más de 180 días	Saldo al 30/06/2023
Secretaría de Justicia, Gobernación y Descentralización	429,882,574.08	0.00	0.00	0.00	0.00	429,882,574.08
Secretaría de Educación	531,422,137.00	47,588,869.91	0.00	141,422,137.00	0.00	720,433,143.91
Secretaría de Salud	295,250,416.73	828,536.17	0.00	0.00	0.00	296,078,952.90
Secretaría de Finanzas	12,500,000.00	0.00	0.00	0.00	0.00	12,500,000.00
Comisión Nacional de Telecomunicaciones	0.00	0.00	0.00	49,281,850.00	0.00	49,281,850.00
Secretaría de Trabajo y Seguridad Social	771,412.00	0.00	0.00	0.00	0.00	771,412.00
Secretaría de Agricultura y Ganadería	59,148,585.00	0.00	0.00	0.00	0.00	59,148,585.00
Secretaría de Recursos Naturales y Ambiente	16,290,000.00	0.00	0.00	0.00	0.00	16,290,000.00
Secretaría de Energía	472,873,045.40	0.00	0.00	0.00	0.00	472,873,045.40
Secretaría de las Culturas, las Artes y los Patrimonios de los Pueblos de Honduras	3,007,186.52	0.00	0.00	0.00	0.00	3,007,186.52
Secretaría de Infraestructura y Transporte	122,075,536.53	2,000,000.00	0.00	0.00	0.00	124,075,536.53
Totales	1,943,220,893.26	50,417,406.08	0.00	190,703,987.00	0.00	2,184,342,286.34

21155 Transferencias por Pagar al Sector Privado

El saldo refleja el monto de las transferencias otorgadas por el Gobierno a las diferentes Instituciones del Sector Privado, como: Hospitales, Asociaciones Hondureñas, programas Nacionales y Organizaciones no Gubernamentales.

Análisis de Antigüedad de Saldos

Institución Otorgante	0 a 30 días	31 a 60 días	61 a 90 días	91 a 180 días	Más de 180 días	Saldo al 30/06/2023
Comisionado Nacional de Derechos Humanos	39,293.16	0.00	0.00	0.00	0.00	39,293.16
Comisión Nacional de Vivienda y Asentamientos Humanos	0.00	0.00	110,000,000.00	0.00	0.00	110,000,000.00
Secretaría de Justicia, Gobernación y Descentralización	634,369.00	29,497,221.00	13,001,179.00	0.00	0.00	43,132,769.00
Secretaría de Educación	12,157,666.66	0.00	0.00	0.00	0.00	12,157,666.66
Secretaría de Relaciones Exteriores y Cooperación Internacional	8,758,787.50	0.00	2,800.00	0.00	0.00	8,761,587.50
Secretaría de Defensa	6,134,719.30	0.00	0.00	0.00	0.00	6,134,719.30
Secretaría de Trabajo y Seguridad Social	306,424.00	0.00	0.00	0.00	0.00	306,424.00
Programa Nacional de Desarrollo Rural y Urbano Sostenible	2,878,697.78	0.00	0.00	0.00	0.00	2,878,697.78
Secretaría de Energía	13,401,156.54	0.00	0.00	0.00	0.00	13,401,156.54
Secretaría de las Culturas, las Artes y los Patrimonios de los Pueblos de Honduras	9,756,603.98	0.00	0.00	687,500.00	0.00	10,444,103.98
Secretaría de Desarrollo Social	500,000.00	0.00	0.00	0.00	0.00	500,000.00
Programa de Acción Solidaria	60,148,000.00	0.00	0.00	0.00	0.00	60,148,000.00
Totales	114,715,717.92	29,497,221.00	123,003,979.00	687,500.00	0.00	267,904,417.92

21156 Transferencias por Pagar al Sector Externo

El saldo refleja el monto de las transferencias realizadas por las Instituciones de la Administración Central, a las diferentes Instituciones y Asociaciones del Sector Externo a las que están adscritas.

Análisis de Antigüedad de Saldos

Institución Otorgante	0 a 30 días	31 a 60 días	61 a 90 días	91 a 180 días	Más de 180 días	Saldo al 30/06/2023
Comisión Nacional de Vivienda y Asentamientos Humanos	267,766.33	0.00	0.00	0.00	0.00	267,766.33
Secretaría de Educación	0.00	0.00	838,997.35	0.00	0.00	838,997.35
Secretaría de Salud	623,882.87	0.00	0.00	0.00	0.00	623,882.87
Secretaría de Seguridad	28,945.15	0.00	0.00	0.00	0.00	28,945.15
Secretaría de Relaciones Exteriores y Cooperación Internacional	1,044,786.60	0.00	0.00	0.00	0.00	1,044,786.60
Secretaría de Finanzas	156,782,436.98	0.00	0.00	0.00	0.00	156,782,436.98
Secretaría de Agricultura y Ganadería	369,007.50	0.00	0.00	0.00	0.00	369,007.50
Secretaría de Recursos Naturales y Ambiente (MI AMBIENTE+)	197,532.58	0.00	0.00	0.00	0.00	197,532.58
Secretaría de Energía	47,766.47	0.00	0.00	0.00	0.00	47,766.47
Secretaría de las Culturas, las Artes y los Patrimonios de los Pueblos de Honduras	5,087.50	0.00	0.00	0.00	0.00	5,087.50
Secretaría de Infraestructura y Transporte	0.00	0.00	147,450.00	147,325.80	0.00	294,775.80
Totales	159,367,211.98	0.00	986,447.35	147,325.80	0.00	160,500,985.13

21157 Subsidios por Pagar al Sector Público

El saldo corresponde a subsidios otorgados por el Gobierno a las diferentes Instituciones del Sector Público.

Análisis de Antigüedad de Saldos

Institución Otorgante	0 a 30 días	31 a 60 días	61 a 90 días	91 a 180 días	Más de 180 días	Saldo al 30/06/2023
Secretaría de Agricultura y Ganadería	177,960,794.71	0.00	0.00	1,000,000,000.00	0.00	1,177,960,794.71
Totales	177,960,794.71	0.00	0.00	1,000,000,000.00	0.00	1,177,960,794.71

NOTA 53

2116 Deuda Pública Interna por Pagar

El saldo refleja movimientos de amortización de capital, intereses y comisiones devengadas pendientes de pago, correspondiente a deuda pública interna de corto plazo; asimismo, registra el devengo de las obras pagadas con cemento en conformidad con los Decretos 26-2013, 45-2013 y el beneficio del programa de Rescate, Promoción y Fomento del Sector de las Comunicaciones conforme al Decreto 86-2013 aprobados por el Congreso Nacional.

Código	Descripción	30/06/2023	30/06/2022	Variación
21166	Ingresos por Devengar	19,058,430.24	5,990,064.86	13,068,365.38
Totales		19,058,430.24	5,990,064.86	13,068,365.38

La variación en la cuenta se debe a un aumento en la subcuenta 21166 por el registro de ajustes contables para conciliar las operaciones relacionadas con los Decretos 26-2013, 45-2013 y 86-2013.

21166 Ingresos por Devengar

El saldo refleja el devengo de las obras pagadas con cemento y los beneficios del programa de Rescate, Promoción y Fomento del Sector de las Comunicaciones; y por las que el Servicio de Administración de Rentas (SAR) emitió Notas de Crédito, en conformidad con los Decretos 26-2013 y 45-2013 aprobados por el Congreso Nacional.

NOTA 54

2117 Deuda Pública Externa por Pagar

El saldo refleja los registros por amortización, intereses y comisiones devengadas en el ejercicio actual y pendientes de pago, correspondiente a convenios de préstamos y bonos de deuda pública externa y alivios de deuda externa a cargo de la Administración Central, y que vencen en un período corriente. Es un pasivo financiero medido a costo amortizado; y está integrada por las siguientes subcuentas:

Código	Descripción	30/06/2023	30/06/2022	Variación
21171	Amortización Deuda Pública Externa por Pagar	98,067,116.02	2,996,687,145.81	-2,898,620,029.79
21172	Intereses Deuda Pública Externa por Pagar	17,247,189.17	11,709,303.21	5,537,885.96
21173	Comisiones y otros Gastos de Deuda Pública Externa por Pagar	3,002,759.57	6,624,225.63	-3,621,466.06

Código	Descripción	30/06/2023	30/06/2022	Variación
21175	Amortización Alivios Externos Por Pagar	31,334,398.05	65,966,888.16	-34,632,490.11
21176	Intereses Alivios Externos Por Pagar	2,935,710.71	13,370,561.13	-10,434,850.42
21177	Comisiones Alivios Externos Por Pagar	0.00	1,882,197.66	-1,882,197.66
Totales		152,587,173.52	3,096,240,321.60	-2,943,653,148.08

Las variaciones en la cuenta se deben a:

Aumento:

- En la subcuenta 21172 por el registro de servicio de deuda pública externa, correspondiente a intereses.

Disminuciones:

- En las subcuentas 21171 y 21173 por el pago de servicio de deuda pública externa, correspondiente a amortización de capital y comisiones.
- En las subcuentas 21175, 21176 y 21177 por el pago de servicio de alivios externos, correspondiente a capital, intereses y comisiones.

21171 Amortización Deuda Pública Externa por Pagar

El monto refleja las obligaciones de pago correspondientes al servicio de deuda por principal.

Análisis de Antigüedad de Saldos

Institución	0 a 30 días	31 a 60 días	61 a 90 días	91 a 180 días	Más de 180 días	Saldo al 30/06/2023
Deuda Pública	98,067,116.02	0.00	0.00	0.00	0.00	98,067,116.02
Totales	98,067,116.02	0.00	0.00	0.00	0.00	98,067,116.02

21172 Intereses Deuda Pública Externa por Pagar

El monto refleja las obligaciones de pago correspondientes al servicio de deuda por intereses.

Análisis de Antigüedad de Saldos

Institución	0 a 30 días	31 a 60 días	61 a 90 días	91 a 180 días	Más de 180 días	Saldo al 30/06/2023
Deuda Pública	17,247,189.17	0.00	0.00	0.00	0.00	17,247,189.17
Totales	17,247,189.17	0.00	0.00	0.00	0.00	17,247,189.17

21173 Comisiones y Otros Gastos de Deuda Pública Externa por Pagar

El monto refleja las obligaciones de pago correspondientes al Servicio de Deuda por Comisiones e intereses moratorios.

Análisis de Antigüedad de Saldos

Institución	0 a 30 días	31 a 60 días	61 a 90 días	91 a 180 días	Más de 180 días	Saldo al 30/06/2023
Deuda Pública	3,002,759.57	0.00	0.00	0.00	0.00	3,002,759.57
Totales	3,002,759.57	0.00	0.00	0.00	0.00	3,002,759.57

21175 Amortización Alivios Externos por Pagar

El monto representa las obligaciones pendientes de pago de servicio de deuda por principal de alivios de deuda externa.

Análisis de Antigüedad de Saldos

Institución	0 a 30 días	31 a 60 días	61 a 90 días	91 a 180 días	Más de 180 días	Saldo al 30/06/2023
Deuda Pública	31,334,398.05	0.00	0.00	0.00	0.00	31,334,398.05
Totales	31,334,398.05	0.00	0.00	0.00	0.00	31,334,398.05

21176 Intereses Alivios Externos por Pagar

El monto representa las obligaciones pendientes de pago de Servicio de Deuda por Intereses de Alivios de Deuda Externa.

Análisis de Antigüedad de Saldos

Institución	0 a 30 días	31 a 60 días	61 a 90 días	91 a 180 días	Más de 180 días	Saldo al 30/06/2023
Deuda Pública	2,935,710.71	0.00	0.00	0.00	0.00	2,935,710.71
Totales	2,935,710.71	0.00	0.00	0.00	0.00	2,935,710.71

NOTA 55

2118 Devoluciones por Pagar

El saldo refleja las devoluciones de impuestos reconocidos como ingresos de gestiones anteriores, y que se han cobrado o retenido por adelantado en la presentación formal y material de las declaraciones de impuestos, generando exceso de pago; y que deben devolverse en la gestión vigente. La cuenta está integrada por la siguiente subcuenta:

Código	Descripción	30/06/2023	30/06/2022	Variación
21181	Devolución de Impuestos por Pagar	3,249,261,136.64	2,893,617,982.24	355,643,154.40
Totales		3,249,261,136.64	2,893,617,982.24	355,643,154.40

La variación en la cuenta se debe al registro de los impuestos tributarios pagados de más por los obligados tributarios y que administra el Servicio de Administración de Rentas.

NOTA 56

2119 Otras Cuentas por Pagar

El saldo refleja el monto de la deuda por obligaciones a cancelar, por pagos de funcionamiento a Instituciones del Estado, pendientes de pago, que corresponden al ejercicio actual y ejercicios anteriores. La cuenta está integrada por las siguientes subcuentas:

Código	Descripción	30/06/2023	30/06/2022	Variación
21196	Otras Cuentas por Pagar	37,634,256.05	48,401,033.60	-10,766,777.55
Totales		37,634,256.05	48,401,033.60	-10,766,777.55

La variación en la cuenta se debe al pago de otras cuentas registradas por las Instituciones de la Administración Central.

21196 Otras Cuentas por Pagar

El saldo refleja el monto de la deuda por obligaciones a cancelar, por gastos de funcionamiento de Instituciones del Estado, pendientes de pago.

Análisis de Antigüedad de Saldos

Institución	0 a 30 días	31 a 60 días	61 a 90 días	91 a 180 días	Más de 180 días	Saldo al 30/06/2023
Secretaría de Salud	0.00	4,949,919.21	0.00	0.00	0.00	4,949,919.21
Secretaría de Relaciones Exteriores y Cooperación Internacional	2,170,623.46	773,566.65	356,417.25	772,086.18	0.00	4,072,693.54
Secretaría de Defensa	0.00	4,738,900.25	0.00	0.00	0.00	4,738,900.25
Comisión Administradora Zona Libre Turística Islas de la Bahía	0.00	0.00	0.00	1,112,117.02	0.00	1,112,117.02
Deuda Pública	2,981,055.49	0.00	2,728,917.63	0.00	0.00	5,709,973.12
Secretaría de Coordinación General del Gobierno	0.00	0.00	0.00	0.00	15,700,000.00	15,700,000.00
Secretaría de Infraestructura y Transporte	0.00	0.00	23,187.50	251,236.30	0.00	274,423.80
Servicios Financieros de la Administración Central	804,437.35	0.00	0.00	271,791.76	0.00	1,076,229.11
Totales	5,956,116.30	10,462,386.11	3,108,522.38	2,407,231.26	15,700,000.00	37,634,256.05

NOTA 57

2131 Fondos de Tercero en Custodia y Garantía

El saldo refleja el monto total de los valores adeudados a terceros, recibidos en custodia para su devolución posterior; fondos de las Instituciones Descentralizadas, Empresas Públicas, Universidades y Gobiernos Locales que operan con la CUT; y Retenciones efectuadas a los Productores para ser aplicado a los Préstamos, que los mismos mantienen con los Bancos Fiduciarios; y está integrada por las siguientes subcuentas:

Código	Descripción	30/06/2023	30/06/2022	Variación
21311	Fondos de Terceros Recibidos en Custodia	26,510,759.97	23,967,948.56	2,542,811.41
21312	Fondos de Terceros Recibidos en Garantía	82,447,845.62	77,230,212.87	5,217,632.75
21313	Fondos de Terceros en la CUT	5,098,541,100.92	2,582,544,259.81	2,515,996,841.11
21314	Embargos Judiciales en Custodia	253,906,373.84	264,072,606.38	-10,166,232.54
Totales		5,461,406,080.35	2,947,815,027.62	2,513,591,052.73

1. El saldo de la subcuenta 21312 Fondos de Terceros Recibidos en Garantía debe ser consistente con el saldo de la cuenta bancaria No. 11101010003342 TGR-Garantía por Ejecución de Contratos 2002-2, la diferencia reflejada entre las dos cuentas se debe a registros realizados para el pago de devolución al beneficiario final.
2. El saldo de la subcuenta 21313 Fondos de Terceros en la CUT debe ser consistente con la sumatoria de saldos de las Instituciones Descentralizadas, Empresas Públicas, Universidades y la Alcaldía Municipal del Distrito Central registradas en la subcuenta 11121 Cuenta Única de Tesorería, la diferencia reflejada entre las dos subcuentas se debe a:
 - En la Alcaldía Municipal del Distrito Central, se debe a que la Secretaría de Finanzas Institución Cabecera, no ha registrado en el Sistema de Administración Financiera Integrada, los Documentos de Ejecución del Gasto (F-01) por el traslado de los fondos de la Cuenta Especial a las Libretas Operativas de la Cuenta Única del Tesoro; traslados que se realizaron durante la gestión 2023.
 - En la Empresa Nacional de Energía Eléctrica, se debe a que la Secretaría de Energía Institución Cabecera, no ha registrado en el Sistema de Administración Financiera Integrada, en su totalidad los Documentos de Ejecución del Gasto (F-01) por el traslado de los fondos de la Cuenta Especial a las Libretas Operativas de la Cuenta Única del Tesoro; traslados que se realizaron durante la gestión 2023, para Proyectos financiados con Fondos Externos; y asientos manuales registrados para la corrección de la cuenta contable Cuenta por Cobrar corrientes por documentos que combinaron dos entes contables.
 - En la Empresa Nacional Portuaria, por traslados entre libretas (TRL) generados automáticamente por la compensación de retenciones aplicadas incorrectamente en documentos de ejecución de gastos (F-01) de instituciones de la Administración Central.

- En la Universidad Nacional de Agricultura, por traslados entre libretas (TRL) generados automáticamente por la compensación de retenciones aplicadas incorrectamente en documentos de ejecución de gastos (F-01) de instituciones de la Administración Central.
3. El saldo de la subcuenta 21314 Embargos Judiciales en Custodia debe ser consistente con el saldo de la cuenta bancaria No. 11101010003334 TGR-Cuenta de Embargos 2002-2, la diferencia reflejada entre las dos cuentas se debe a valores deducidos por órdenes judiciales, pendientes de transferir de la Cuenta Única del Tesoro (CUT) a la Cuenta de Embargos.

Las variaciones en la cuenta se deben a:

Aumentos:

- En la subcuenta 21311 por el registro de operaciones relacionadas con el programa Fondos de Contraparte del Programa Alianza Corredor Seco en base a Procedimientos establecidos.
- En la subcuenta 21312 por el registro de las obligaciones correspondientes a garantías, retenidas a los Contratistas por las obras en ejecución, pendientes de pago al cierre de junio 2023.
- En la subcuenta 21313 por el depósito de los Fondos que las Instituciones Descentralizadas tienen en la Cuenta Única de la Tesorería, con mayor impacto en la Empresa Nacional de Energía Eléctrica, saldo que es acumulado de la gestión anterior y que corresponde a las transferencias al final del día percibidas por la venta de servicios.

Disminución:

- La subcuenta 21314 por el pago de embargos ejecutados por órdenes judiciales recibidas de Juzgados nacionales.

21311 Fondos de Tercero Recibidos en Custodia

El saldo refleja el monto total de los valores adeudados a terceros, por concepto de impuesto sobre venta, impuestos por servicios de vías públicas y tributos al consumo de combustible

utilizados en la generación de energía eléctrica, para una devolución posterior; así como fondos provenientes del Programa Alianza Corredor Seco.

Descripción	30/06/2023	30/06/2022	Variación
Inversión Estratégica de Honduras (INVEST-HONDURAS)	1,205,678.31	1,205,678.31	0.00
Deuda Pública	2,735,783.19	0.00	2,735,783.19
Servicios Financieros de la Administración Central	22,569,298.47	22,762,270.25	-192,971.78
Totales	26,510,759.97	23,967,948.56	2,542,811.41

21312 Fondos de Terceros Recibidos en Garantía

El saldo refleja el monto de los fondos propiedad de terceros, retenidos a los contratistas para garantía de las obras de construcción y otros servicios técnicos profesionales que requieren garantía de trabajo.

Descripción	30/06/2023	30/06/2022	Variación
Secretaría de Finanzas	82,198,048.64	76,900,926.49	5,297,122.15
Servicios Financieros de la Administración Central	249,796.98	329,286.38	-79,489.40
Totales	82,447,845.62	77,230,212.87	5,217,632.75

21313 Fondos de Terceros en la CUT

El saldo refleja el monto de los fondos de las Instituciones Descentralizadas, Empresas Públicas, y Gobiernos locales que operan con la CUT, los cuales son recibidos de manera transitoria en la cuenta Única de Tesorería (CUT), y registrados en sus respectivas libretas, por concepto de ingresos propios, transferencias y otras operaciones, que deben ser operados de acuerdo con lo ordenado por sus titulares y autoridades.

Descripción	30/06/2023	30/06/2022	Variación
Alcaldía Municipal del Distrito Central	-21,525,368.82	-2,718,385.97	-18,806,982.85
Comisión Nacional Pro Instalaciones Deportivas y Mejoramiento del Deporte	16,370,622.23	7,476,059.49	8,894,562.74
Comisión para la Defensa y Promoción de la Competencia	31,060,660.63	18,327,231.19	12,733,429.44
Comité Nacional de Prevención Contra la Tortura, Tratos Crueles, Inhumanos o Degradantes	24,045.27	923.96	23,121.31

Descripción	30/06/2023	30/06/2022	Variación
Confederación Deportiva Autónoma de Honduras (CONDEPAH)	4,143,921.28	73,253.00	4,070,668.28
Consejo Nacional Supervisor de Cooperativas	50,562,276.86	42,234,135.81	8,328,141.05
Empresa de Correos de Honduras	14,520,699.75	5,411,781.17	9,108,918.58
Empresa Nacional de Energía Eléctrica	2,589,279,573.24	875,912,775.70	1,713,366,797.54
Empresa Nacional Portuaria	1,206,567,458.23	784,837,674.18	421,729,784.05
Ferrocarril Nacional de Honduras	3,335,618.07	2,975,173.19	360,444.88
Instituto Hondureño de Antropología e Historia	19,740,445.90	7,415,647.69	12,324,798.21
Instituto Hondureño de Ciencia, Tecnología e Innovación	27,412,495.91	11,257,265.25	16,155,230.66
Instituto Hondureño de Mercadeo Agrícola	42,389,839.95	33,278,623.95	9,111,216.00
Instituto Hondureño de Turismo	636,226,378.39	240,912,329.98	395,314,048.41
Instituto Hondureño para la Prevención y Tratamiento del Alcoholismo, Drogadicción y Farmacodependencia	19,046,296.76	9,291,670.02	9,754,626.74
Instituto Nacional Agrario	65,547,151.03	88,373,211.35	-22,826,060.32
Instituto Nacional de Estadísticas	79,297,909.27	57,911,168.00	21,386,741.27
Instituto Nacional de la Mujer	9,127,294.95	5,777,950.02	3,349,344.93
Servicio Autónomo Nacional de Acueductos y Alcantarillados	44,490,070.56	184,150,949.24	-139,660,878.68
Suplidora Nacional de Productos Básicos	40,619,903.25	6,889,306.51	33,730,596.74
Universidad de Ciencias Forestales	23,725,603.41	27,060,074.39	-3,334,470.98
Universidad Nacional de Agricultura	181,981,678.09	175,695,441.69	6,286,236.40
Detalle sin Auxiliar INST	14,596,526.71	0.00	14,596,526.71
Totales	5,098,541,100.92	2,582,544,259.81	2,515,996,841.11

El saldo negativo en la Alcaldía Municipal del Distrito Central se debe a que la Secretaría de Finanzas Institución Cabecera, no ha registrado en el Sistema de Administración Financiera Integrada, los Documentos de Ejecución del Gasto (F-01) por el traslado de los fondos de la Cuenta Especial a las Libretas Operativas de la Cuenta Única del Tesoro; traslados que se realizaron durante la gestión 2023.

21314 Embargos Judiciales en Custodia

El saldo refleja el monto de los fondos ordenados retener como embargos por órdenes judiciales, pertenecientes a servidores públicos y proveedores del gobierno, para transferirse a

terceros o mantenerlos en custodia hasta que los respectivos jueces determinen su destino. Las deducciones por embargos se clasifican por:

1. **Embargos Sueldos Administrativo:** son las deducciones aplicadas sobre salarios de los funcionarios que laboran en las Instituciones de la Administración Central, exceptuando a los docentes.
2. **Embargos Beneficios Administrativo:** son las deducciones aplicadas sobre los decimotercer y decimocuarto salario, y bonificación de vacaciones de los funcionarios que laboran en las Instituciones de la Administración Central, exceptuando a los docentes.
3. **Embargos Sueldo Docentes:** son las deducciones aplicadas sobre salarios y vacaciones de los docentes que laboran para la Secretaría de Educación.
4. **Embargos ENEE:** son las deducciones aplicadas sobre salarios y vacaciones de los funcionarios que laboran para la Empresa Nacional de Energía Eléctrica (ENEE).

Descripción	30/06/2023	30/06/2022	Variación
Embargos Sueldo Administrativo	1,932,726.00	2,305,985.93	-373,259.93
Embargos Beneficios Administrativo	242,548,303.11	250,094,637.27	-7,546,334.16
Décimo Cuarto Docentes	4,579,825.77	4,556,207.96	23,617.81
Embargos Sueldo Docentes	3,778,309.96	4,235,315.80	-457,005.84
Embargos ENEE	1,067,209.00	2,880,459.42	-1,813,250.42
Totales	253,906,373.84	264,072,606.38	-10,166,232.54

NOTA 58

2141 Cuentas por Pagar de Ejercicios Anteriores

El saldo refleja el monto total de las cuentas por pagar a proveedores y contratistas, que no fueron pagados en el año que se devengaron, y está integrado por las siguientes cuentas:

Código	Descripción	30/06/2023	30/06/2022	Variación
21411	Cuentas por Pagar Comerciales de Ejercicios Anteriores	406,765,096.84	398,024,898.49	8,740,198.35
21412	Cuentas por Pagar Contratistas de Ejercicios Anteriores	335,201,413.34	348,043,362.19	-12,841,948.85
21413	Otras Cuentas por pagar de Ejercicios Anteriores	594,768.21	2,191,161.15	-1,596,392.94
Totales		742,561,278.39	748,259,421.83	-5,698,143.44

Las variaciones en la cuenta se deben a:

Aumento:

- En las subcuentas 21411 por la reversión de documentos de ejecución del gasto, en cumplimiento al artículo 19 del Acuerdo 480-2022 que contiene las Normas para el Cierre Contable del Ejercicio Fiscal 2022, que establece: “Los documentos del gasto (F-01) convertidos de ejercicios anteriores al 2022 en estado firmado y no pagados, y que no exista compromiso legal de pago, deberán ser revertidos por los responsables de cada institución”.

Disminuciones:

- La subcuenta 21412 por el pago de los contratos de construcción, reparación, mantenimiento y supervisión de proyectos en ejecución, que no se pagaron en el año que se devengaron.
- En la subcuenta 21413, con relación al 30 de junio 2022, el Ministerio Público canceló la totalidad de sus obligaciones.

21411 Cuentas por Pagar Comerciales de Ejercicios Anteriores

El saldo refleja el monto de los gastos por servicios públicos, contratos de arrendamiento, viáticos, servicios de alimentación en capacitaciones, pasajes, entre otros gastos, que no se pagaron en el año que se devengaron.

21412 Cuentas por Pagar Contratistas de Ejercicios Anteriores

Refleja los valores adeudados por contratos de construcción, reparación, mantenimiento y supervisión de proyectos en ejecución, que no se pagaron en el año que se devengaron.

21413 Otras Cuentas por pagar de Ejercicios Anteriores

El saldo refleja las obligaciones contraídas por Servicios Financieros de la Administración Central, el Poder Judicial y el Ministerio Público, que no se pagaron en el año que se devengaron.

NOTA 59

2142 Sueldos por Pagar de Ejercicios Anteriores

El saldo refleja el monto de las obligaciones por sueldos y salarios al personal de las Secretarías de Estado mediante planillas por personal permanente, de contrato y jornales, honorarios profesionales y gastos de representación a funcionarios de las Secretarías de Estado, que no fueron pagados en el año que se devengaron; y está integrado por las siguientes cuentas:

Código	Descripción	30/06/2023	30/06/2022	Variación
21421	Sueldos por Pagar Funcionarios de Ejercicios Anteriores	35,002,717.15	41,538,569.07	-6,535,851.92
21422	Sueldos por pagar Docentes de Ejercicios Anteriores	2,798,448.28	2,850,230.10	-51,781.82
21424	Gastos de Representación por Pagar de Ejercicios Anteriores	2,007,894.54	2,090,394.54	-82,500.00
21425	Otros Servicios No Personales por Pagar de Ejercicios Anteriores	98,048,861.28	7,276,335.24	90,772,526.04
Totales		137,857,921.25	53,755,528.95	84,102,392.30

Las variaciones se deben a:

Aumento:

- En la subcuenta 21425 por el registro de la conversión de documentos de ejecución del gasto, de la gestión 2022 a la gestión 2023.

Disminuciones:

- En la subcuenta 21421 por el pago de sueldos y salarios al personal de las secretarías de Estado y que no se pagaron en el año que se devengaron.
- En la subcuenta 21422 por el pago de sueldos a docentes registrados por la Secretaría de Educación y que no se pagaron en el año que se devengaron.
- En la subcuenta 21424 por pago de gastos de representación, ejecutados en gestiones anteriores.

21421 Sueldos por Pagar Funcionarios de Ejercicios Anteriores

El saldo refleja el monto de las obligaciones por sueldos y salarios al personal de las secretarías de Estado mediante planillas por personal permanente, de contrato y jornales; que no se pagaron en el año que se devengaron.

21422 Sueldos por Pagar Docentes de Ejercicios Anteriores

El saldo refleja el monto de las obligaciones por sueldos y salarios de Docentes, que no se pagaron en el año que se devengaron.

21424 Gastos de Representación por Pagar de Ejercicios Anteriores

El saldo refleja las erogaciones efectuadas funcionarios que ejercen funciones de dirección o administración en cualquier dependencia del Estado, para representarlas en congresos, convenciones, reuniones de trabajo, de análisis o en general en la atención de asuntos relacionados con su cargo, que no se pagaron en el año que se devengaron.

21425 Otros Servicios No Personales por Pagar de Ejercicios Anteriores

El saldo refleja el monto de las obligaciones por honorarios profesionales a personas y empresas de servicio nacionales y extranjeras contratadas por las Secretarías de Estado, que no se pagaron en el año que se devengaron.

NOTA 60

2143 Contribuciones y Deducciones por Pagar de Ejercicios Anteriores

El saldo refleja el monto de las obligaciones patronales, deducciones a empleados y pago de prestaciones sociales, que no se pagaron en el año que se devengaron. Es un pasivo financiero que comprende transacciones con partes relacionadas y está integrada por las siguientes subcuentas:

Código	Descripción	30/06/2023	30/06/2022	Variación
21431	Contribuciones Patronales por Pagar de Ejercicios Anteriores	181,148,416.35	971,254,795.26	-790,106,378.91
21433	Beneficios y Compensaciones por Pagar de Ejercicios Anteriores	60,482,839.56	19,052,237.46	41,430,602.10
21434	Deducciones por Pagar de Ejercicios Anteriores	95,539.33	95,539.33	0.00
Totales		241,726,795.24	990,402,572.05	-748,675,776.81

Las variaciones se deben a:

Aumento:

- En la subcuenta 21433, por el registro de la conversión de documentos de ejecución del gasto, de la gestión 2022 a la gestión 2023.

Disminución:

- En la subcuenta 21431, por el pago de contribuciones patronales, correspondientes a gestiones anteriores.

21431 Contribuciones Patronales por Pagar de Ejercicios Anteriores

El saldo de refleja el monto de las obligaciones patronales hacia Entes Públicos y Privados que operan sobre las retribuciones por servicios personales, que no se pagaron en el año que se devengaron.

21433 Beneficios y Compensaciones por Pagar de Ejercicios Anteriores

El saldo refleja el monto de las obligaciones por pago de prestaciones sociales y otras retribuciones al personal, que no se pagaron en el año que se devengaron.

21434 Deducciones por Pagar de Ejercicios Anteriores

El saldo de refleja las obligaciones que tiene la Tesorería General de la República hacia Entes Públicos y Privados como ser (cooperativas, bancos, sindicatos e instituciones de seguridad social), que no se pagaron en el año que se devengaron.

NOTA 61

2144 Cargas Fiscales por Pagar de Ejercicios Anteriores

El saldo representa el monto adeudado por tasas e impuestos u otras obligaciones fiscales semejantes y las multas y recargos sobre estos impuestos, que no fueron pagados en el año que se devengaron; y está integrado por las siguientes subcuentas:

Código	Descripción	30/06/2023	30/06/2022	Variación
21441	Impuestos por Pagar de Ejercicios Anteriores	437,253.91	437,253.91	0.00
21442	Derechos y Tasas por Pagar Ejercicios Anteriores	2,044,780.05	818,642.85	1,226,137.20
21443	Multas y Recargos por Pagar Ejercicios Anteriores	23,765.61	23,765.61	0.00
21444	Gastos Judiciales por Pagar Ejercicios Anteriores	13,510,300.21	25,868,867.97	-12,358,567.76
Totales		16,016,099.78	27,148,530.34	-11,132,430.56

Las variaciones se deben a:

Aumento:

- En la subcuenta 21442, por el registro de la conversión de documentos de ejecución del gasto, de la gestión 2022 a la gestión 2023.

Disminución:

- En la subcuenta 21444 por el pago de documentos de conversión de gastos a las cuentas por pagar de ejercicios anteriores.

21441 Impuestos por Pagar de Ejercicios Anteriores

El saldo representa el monto adeudado por tasas e impuestos u otras obligaciones fiscales semejantes, que no se pagaron en el año que se devengaron.

21442 Derechos y Tasas por Pagar de Ejercicios Anteriores

El saldo representa el monto adeudado por tasas e impuestos u otras obligaciones fiscales semejantes, que no se pagaron en el año que se devengaron.

21443 Multas y Recargos por Pagar de Ejercicios Anteriores

El saldo de la subcuenta corresponde a gastos ejecutados por las Secretaría de Educación y Salud, que no se pagaron en el año que se devengaron.

21444 Gastos Judiciales por Pagar de Ejercicios Anteriores

El saldo representa el monto adeudado por demandas al Estado de Honduras, por diferencias en contratos de rehabilitación de carreteras, y sentencias judiciales emitidas para el reintegro y pago de salarios dejados de percibir, que no se pagaron en el año que se devengaron.

NOTA 62

2145 Transferencias y Subsidios por Pagar de Ejercicios Anteriores

El saldo refleja el monto de las transferencias otorgados por el Gobierno a las diferentes instituciones del sector público y los subsidios que el Gobierno otorga a terceros, que no se pagaron en el año que se devengaron. Está integrado por las siguientes subcuentas:

Código	Descripción	30/06/2023	30/06/2022	Variación
21451	Transferencias al Sector Público por Pagar de Ejercicios Anteriores	656,186,773.01	570,784,987.80	85,401,785.21
21452	Transferencias al Sector Privado por Pagar de Ejercicios Anteriores	210,777,482.25	221,474,730.25	-10,697,248.00
21453	Subsidios al Sector Público por Pagar de Ejercicios Anteriores	27,461,331.00	77,530,525.65	-50,069,194.65
21454	Subsidios al Sector Privado por Pagar de Ejercicios Anteriores	1,019,636.49	155,953,153.49	-154,933,517.00
21457	Transferencias al Sector Externo por Pagar de Ejercicios Anteriores	25,349,199.49	16,051,288.06	9,297,911.43

Código	Descripción	30/06/2023	30/06/2022	Variación
21458	Donaciones al Sector Público por Pagar de Ejercicios Anteriores	0.00	12,000,001.21	-12,000,001.21
Totales		920,794,422.24	1,053,794,686.46	-133,000,264.22

Las variaciones en la cuenta se deben a:

Aumentos:

- En la subcuenta 21451 por el registro de transferencias a instituciones del sector público, registradas en gestiones anteriores.
- En la subcuenta 21457, por el registro de la conversión de documentos de ejecución del gasto, de la gestión 2022 a la gestión 2023.

Disminuciones:

- En las subcuentas 21452, 21453 y 21454 se debe a la reversión de documentos de ejecución del gasto, en cumplimiento al artículo 19 del Acuerdo 480-2022 que contiene las Normas para el Cierre Contable del Ejercicio Fiscal 2022, que establece: “Los documentos del gasto (F-01) convertidos de ejercicios anteriores al 2022 en estado firmado y no pagados, y que no exista compromiso legal de pago, deberán ser revertidos por los responsables de cada institución.
- En la subcuenta 21458, con relación al 30 de junio 2022, no existen donaciones al sector público pendientes de pago de gestiones anteriores.

21451 Transferencias al Sector Público por Pagar de Ejercicios Anteriores

El saldo refleja el monto de las transferencias otorgadas por el Gobierno a las diferentes Instituciones del Sector Público, como: Universidades Nacionales e Instituciones Descentralizadas, para ejecutar gastos de funcionamiento, o ejecutar proyectos de inversión, que no se pagaron en el año que se devengaron.

21452 Transferencias al Sector Privado por Pagar de Ejercicios Anteriores

El saldo refleja el monto de las transferencias otorgadas por el Gobierno a las diferentes Instituciones del Sector Privado, como: Hospitales, Asociaciones Hondureñas, programas Nacionales y Organizaciones no Gubernamentales, que no se pagaron en el año que se devengaron.

21453 Subsidios al Sector Público por Pagar de Ejercicios Anteriores

El saldo que refleja corresponde a subsidios otorgados a las diferentes Instituciones del Sector Público, como: Universidades Nacionales e Instituciones Descentralizadas, para ejecutar gastos de funcionamiento, o ejecutar proyectos de inversión, que no se pagaron en el año que se devengaron.

21454 Subsidios al Sector Privado por Pagar de Ejercicios Anteriores

El saldo refleja el monto de los subsidios otorgados por el Gobierno a las diferentes Instituciones del Sector Privado, como: Hospitales, Asociaciones Hondureñas, programas Nacionales, Organizaciones no Gubernamentales y al sector transporte, que no se pagaron en el año que se devengaron.

21457 Transferencias al Sector Externo por Pagar de Ejercicios Anteriores

El saldo refleja el monto de las transferencias realizadas por las Instituciones de la Administración Central, a las diferentes Instituciones y Asociaciones del Sector Externo a las que están adscritas, que no se pagaron en el año que se devengaron.

21458 Donaciones al Sector Público por Pagar de Ejercicios Anteriores

El saldo refleja el monto de las donaciones otorgadas por el Gobierno a las diferentes Instituciones del Sector Público.

NOTA 63

2147 Deuda Pública Interna por Pagar de Ejercicios Anteriores

El saldo representa el servicio de deuda por vencimiento de comisiones de deuda pública interna, que no se pagaron en el año que se devengaron.

Código	Descripción	30/06/2023	30/06/2022	Variación
21473	Comisiones y otros Gastos de Deuda Pública Interna por Pagar de Ejercicios Ante	1,393.88	1,393.88	0.00
Totales		1,393.88	1,393.88	0.00

NOTA 64

2148 Deuda Pública Externa por Pagar de Ejercicios Anteriores

El saldo representa el servicio de deuda por vencimiento capital y comisiones de deuda pública externa, que no se pagaron en el año que se devengaron.

Código	Descripción	30/06/2023	30/06/2022	Variación
21483	Comisiones y otros Gastos de Deuda Pública Externa por Pagar de Ejercicios Anteriores	891,227.62	891,227.62	0.00
Totales		891,227.62	891,227.62	0.00

NOTA 65

2149 Préstamos y Títulos por Pagar de Ejercicios Anteriores

El saldo representa los préstamos otorgados a la Empresa Nacional de Energía Eléctrica y al Banco Hondureño para la Producción y la Vivienda, devengados en gestiones anteriores.

Código	Descripción	30/06/2023	30/06/2022	Variación
21497	Préstamos a Empresas Públicas No Financieras por Pagar de Ejercicios Anteriores	34,175,171.56	83,994,629.58	-49,819,458.02
21498	Préstamos a Empresas Públicas Financieras por Pagar de Ejercicios Anteriores	733,883,906.00	733,883,906.00	0.00
Totales		768,059,077.56	817,878,535.58	-49,819,458.02

La variación en la subcuenta 21497 se debe a la reversión de documento de ejecución del gasto, en cumplimiento al artículo 19 del Acuerdo 480-2022 que contiene las Normas para el Cierre Contable del Ejercicio Fiscal 2022, que establece: “Los documentos del gasto (F-01) convertidos de ejercicios anteriores al 2022 en estado firmado y no pagados, y que no exista compromiso legal de pago, deberán ser revertidos por los responsables de cada institución.

21497 Préstamos a Empresas Públicas No Financieras por Pagar de Ejercicios Anteriores

El saldo refleja el préstamo reasignado entre la Secretaría de Finanzas y la Empresa Nacional de Energía Eléctrica, otorgado con fondos del “Bono Soberano de la República de Honduras”.

21498 Préstamos a Empresas Públicas Financieras por Pagar de Ejercicios Anteriores

El saldo reflejado en la gestión anterior, corresponde al préstamo reasignado entre la Secretaría de Finanzas y el Banco Hondureño para la Producción y la Vivienda, otorgado con fondos del Préstamo BCIE 2248, tramo A.

NOTA 66

2151 Fondos por Reintegrar

El saldo refleja el monto total de la obligación que contraen las Instituciones de la Administración Central por los préstamos, que la Secretaría de Finanzas les otorga mediante Decretos o Acuerdos Legales, para restituirse en un plazo de doce meses, con la disponibilidad de los recursos presupuestados y/o los desembolsos que recibirá de los organismos externos.

Descripción	Fecha del Contrato	30/06/2023	30/06/2022	Variación
Secretaría de Agricultura y Ganadería	19/11/2014	15,000,000.00	15,000,000.00	0.00
Totales		15,000,000.00	15,000,000.00	0.00

El saldo de esta cuenta debe ser consistente con el saldo de la cuenta de activo 1171 Fondos por Reintegrar, la diferencia reflejada entre las dos cuentas se debe a:

- Se aprobó el préstamo por L. 170,000,000.00 al Instituto Nacional Penitenciario mediante Acuerdo Ejecutivo No 254-2017 del 22 de mayo de 2017 con fondos del Tesoro Nacional, el cual se cancelará con los fondos provenientes del Fideicomiso de Inversiones y Asignaciones (FINA); otorgado mediante Transferencia Bancaria (TRB).
- El préstamo por L. 15,000,000.00 de la Secretaría de Agricultura y Ganadería (SAG), no está registrado en la cuenta en el activo por corresponder a un préstamo otorgado con fondos del patrimonio del Fideicomiso Administración e Inversión para el Programa Nacional para la Reactivación del Sector Agroalimentario de Honduras (FIRSA); los que se transfirieron a la Secretaría directamente de la cuenta bancaria del fideicomiso.

NOTA 67

2161 Fondos en Fideicomiso por Pagar

El saldo que refleja la cuenta en la gestión anterior representa las obligaciones por los montos invertidos en cada uno de los proyectos, que estaban pendientes de pago, bajo la figura de Fideicomiso.

Código	Descripción	30/06/2023	30/06/2022	Variación
21611	Fondos en Fideicomiso por Pagar	0.00	3,000,000,000.00	-3,000,000,000.00
Totales		0.00	3,000,000,000.00	-3,000,000,000.00

La variación en la cuenta, con relación al 30 de junio 2022, se debe al proceso de liquidación de los fideicomisos con base en el Decreto Ejecutivo PCM 009-2022, Decreto Legislativo 66-2022 y Acuerdo Ejecutivo 395-2022 que contiene el Reglamento para la Regulación de la Ejecución del Decreto Legislativo 66-2022 Relativo a la Rescisión y Liquidación de los Contratos o Convenios de Fideicomiso.

NOTA 68

2171 Otros Pasivos Corrientes

El saldo refleja las obligaciones de pago de los Fideicomisos de la Administración Central, que son administrados por los diferentes bancos fiduciarios.

Código	Descripción	30/06/2023	30/06/2022	Variación
21714	Acreeedores por Pagar Fideicomisos	0.00	6,836,270.34	-6,836,270.34
21718	Comisiones por Pagar Fideicomisos	0.00	8,699,008.31	-8,699,008.31
21719	Intereses por Pagar Fideicomisos	0.00	1,768,726.12	-1,768,726.12
Totales		0.00	17,304,004.77	-17,304,004.77

La variación en las subcuentas 21714, 21718 y 21719 se debe al registro de ajustes contables registrados por el proceso de liquidación de los fideicomisos con base en el Decreto Ejecutivo PCM 009-2022, Decreto Legislativo 66-2022 y Acuerdo Ejecutivo 395-2022 que contiene el Reglamento para la Regulación de la Ejecución del Decreto Legislativo 66-2022 Relativo a la Rescisión y Liquidación de los Contratos o Convenios de Fideicomisos.

NOTA 69

2181 Fideicomiso por Pagar de Ejercicios Anteriores

El saldo de esta cuenta refleja las obligaciones por los montos invertidos en cada uno de los proyectos bajo la figura de Fideicomisos, que se encuentran pendientes de pago y que corresponden a gestiones anteriores.

Código	Descripción	30/06/2023	30/06/2022	Variación
21811	Fondos en Fideicomiso por Pagar de Ejercicios Anteriores	587,616,066.92	953,095,404.51	-365,479,337.59
Totales		587,616,066.92	953,095,404.51	-365,479,337.59

El saldo de la subcuenta 21811 Fondos en Fideicomiso por Pagar de Ejercicios Anteriores, está integrado así: Fondo de Inversión de Telecomunicaciones y las Tecnologías de la Información L410,833,333.67, Estructuración, Financiamiento y Desarrollo del Proyecto de Modernización,

Mejoramiento, Administración y Operación del Sistema de Control Migratorio y Emisión de Pasaportes de Honduras L176,782,733.25

La variación se debe a la reversión de documentos pendientes de pago, realizadas por el proceso de liquidación de los fideicomisos con base en el Decreto Ejecutivo PCM 009-2022, Decreto Legislativo 66-2022 y Acuerdo Ejecutivo 395-2022 que contiene el Reglamento para la Regulación de la Ejecución del Decreto Legislativo 66-2022 Relativo a la Rescisión y Liquidación de los Contratos o Convenios de Fideicomiso.

NOTA 70

2211 Deuda de Largo Plazo

El saldo que refleja la subcuenta 22112 Deuda por Pagar por Contratos de Alianzas Públicas Privadas representa la deuda proveniente de acuerdos de concesión en el marco de las Alianza Público Privada, bajo el modelo del pasivo financiero; donde el Gobierno de Honduras tiene una obligación de compensar al operador por la Construcción, Operación o actualización de un activo de servicio de concesión, mediante una serie predeterminada de pagos y contabiliza el pasivo reconocido como un pasivo financiero.

Código	Descripción	30/06/2023	30/06/2022	Variación
22112	Deuda por Pagar por Contratos de Alianzas Publicas Privadas	6,044,524,226.77	5,645,747,623.57	398,776,603.20
Totales		6,044,524,226.77	5,645,747,623.57	398,776,603.20

Descripción Construcción en Concesión	Nombre del Proyecto	30/06/2023	30/06/2022	Variación
Edificio que alberga las Instituciones del Estado	Centro Cívico Gubernamental José Cecilio del Valle	6,044,524,226.77	5,645,747,623.57	398,776,603.20
Totales		6,044,524,226.77	5,645,747,623.57	398,776,603.20

La variación se debe al reconocimiento de la deuda al 30 de junio 2023, por las inversiones ejecutadas por el concesionario Desarrolladora y Operadora de Infraestructura de Honduras S.A. de C.V., por la construcción del Centro Cívico Gubernamental.

NOTA 71

2221 Deuda Pública Interna

El saldo de esta cuenta representa el endeudamiento interno del Gobierno de Honduras a Largo Plazo, originado por la venta de Títulos y Valores (Bonos) vendidos en el mercado, a un Plazo de Vencimiento mayor a doce meses, con el objetivo de captar recursos financieros (efectivo) para el cumplimiento de obligaciones de pago; estas obligaciones pueden pagarse totalmente a la fecha de vencimiento o antes de la fecha pueden permutarse a un nuevo plazo, y tasa de interés según acuerdo con el tenedor del título.

Del total del saldo que refleja esta cuenta, existe una parte que fue vendida en dólares y será pagada en dólares, por lo tanto, el saldo de esta cuenta se ajusta mensualmente de acuerdo con la fluctuación en el tipo cambio del dólar respecto al lempira. Esta cuenta es un Pasivo Financiero medido a costo amortizado.

Código	Descripción	30/06/2023	30/06/2022	Variación
GI00001	DEUDA AGRARIA	4,912,687.33	5,800,076.46	-887,389.13
GI00002	DEUDA AGRARIA	26,737,874.81	30,507,070.03	-3,769,195.22
GI00003	DEUDA AGRARIA	13,414,110.44	15,383,430.82	-1,969,320.38
GI00073	BONOS CONADI "A"	288,655.26	288,655.26	0.00
GI00081	BONOS CONADI "A"	371,724.73	371,724.73	0.00
GI00111	MELVA RUBY VASQUEZ	92,576.29	92,576.29	0.00
GI00142	BONOS CONADI "A"	495,062.33	495,062.33	0.00
GI00149	BONOS CONADI "A"	33,266.72	33,266.72	0.00
GI00182	BONOS CONADI "A"	133,158.00	133,158.00	0.00
GI00229	BONOS ESPECIALES DEUDA AGRARIA	285,497,000.00	345,199,000.00	-59,702,000.00
GI00232	BONOS/LETRAS GOB DE HOND.(GDH)	78,500,159.64	70,031,329.25	8,468,830.39
GI00233	B. GOBIERNO DE HONDURAS (GDH)	1,048,372,000.00	1,048,372,000.00	0.00
GI00235	BONOS/LETRAS GOB.HOND(GDH)	2,380,868,000.00	2,380,868,000.00	0.00
GI00239	BONOS/LETRAS GOB DE HON(GDH)	5,543,978,000.00	5,543,978,000.00	0.00
GI00240	B/LET. GOB.HON.PERMUTAS(GDH-P)	1,426,594,000.00	1,426,594,000.00	0.00
GI00241	BONOS/LETRAS GOB.DE HOND(GDH)	10,381,785,000.00	10,381,785,000.00	0.00
GI00247	BONOS/LETRAS GOB DE HOND(GDH)	11,562,169,000.00	13,577,004,000.00	-2,014,835,000.00

Código	Descripción	30/06/2023	30/06/2022	Variación
GI00250	B/LETRAS GOB DE HOND - PERMUTAS	2,930,905,328.50	5,920,152,559.80	- 2,989,247,231.30
GI00251	BONOS-LETRAS GOB.DE HOND(GDH)	16,488,340,000.00	16,488,340,000.00	0.00
GI00252	B-LETRAS GOB DE HOND PERMUTAS	2,215,492,000.00	2,215,492,000.00	0.00
GI00253	BONOS-LETRAS GOB-DE HOND(GDH)	20,390,803,000.00	20,852,953,000.00	-462,150,000.00
GI00254	BONOS-LETRAS GOB-DE HOND(GDH-P	2,652,510,000.00	2,652,510,000.00	0.00
GI00259	BONOS-LETRAS GOB-DE HOND.(GDH)	28,184,643,000.00	29,043,533,000.00	-858,890,000.00
GI00263	BONOS-LETRAS GOB-DE HOND.(GDH)	38,102,312,000.00	38,102,312,000.00	0.00
GI00268	BONOS-LETRAS GOB-DE HON(GDH-P)	1,706,975,000.00	1,706,975,000.00	0.00
GI00273	BONOS-LETRAS GOB-DE HON (GDH)	5,871,520,000.00	0.00	5,871,520,000.00
Totales		151,297,742,604.05	151,809,203,909.69	-511,461,305.64

Las variaciones que a continuación se presentan, corresponden a las operaciones que a juicio profesional tienen un impacto significativo en la subcuenta 22211 Títulos y Valores de Deuda Pública Interna de Largo Plazo.

Aumentos:

- Emisión de bonos para pago de aportes patronales, por un monto de L 5,971,881,220.39
- Ajustes por fluctuación en el tipo cambio de colocaciones de bonos en dólares, por un monto de L19,221,597.10

Disminuciones:

- Pagos de Servicio de Deuda correspondientes a vencimientos de capital, por un monto de L6,402,202,902.74
- Registro de intereses devengados, generados en Colocación de Bonos mediante Subasta Pública, por un monto de L100,361,220.39

NOTA 72

2222 Préstamos Internos del Sector Privado de Largo Plazo

Se registran los préstamos de origen interno recibidos por el Sector Privado, con plazo de vencimiento mayor a doce meses.

Código	Descripción	30/06/2023	30/06/2022	Variación
22221	Préstamos Internos del Sector Privado de Largo Plazo	3,092,186,620.09	2,637,942,248.94	454,244,371.15
Totales		3,092,186,620.09	2,637,942,248.94	454,244,371.15

Integrado por los acreedores siguientes:

Acreedor	30/06/2023	30/06/2022	Variación
Banco de Occidente, S.A.	662,465,279.73	1,092,572,585.55	-430,107,305.82
BAC Honduras S.A.	163,394,662.77	326,246,597.83	-162,851,935.06
Banco FICOHSA Fiduciario	1,225,446,790.14	424,211,690.46	801,235,099.68
Banco Financiera Centroamericana S A	0.00	136,573,983.49	-136,573,983.49
Banco de Desarrollo Rural Honduras S.A	0.00	80,718,870.58	-80,718,870.58
Banco de América Central Honduras S.A, BAC BAMER	292,824,445.30	0.00	292,824,445.30
Banco Atlántida	581,333,527.65	77,626,739.86	503,706,787.79
Banco Lafise SA	166,721,914.50	0.00	166,721,914.50
Sin Auxiliar	0.00	499,991,781.17	-499,991,781.17
Total	3,092,186,620.09	2,637,942,248.94	454,244,371.15

El aumento en la cuenta se debe al registro de préstamos contratados por el Comité Técnico del Fideicomiso para la Administración del Fondo de Protección y Seguridad Poblacional, con base en el informe remitido por el fiduciario Banco Central de Honduras; de conformidad con el artículo 16 del Acuerdo Ejecutivo 395-2022 que contiene el Reglamento de la Ejecución del Decreto Legislativo 066-2022, relativo a la rescisión y liquidación de los contratos o convenios de fideicomisos.

NOTA 73

2223 Préstamos Internos del Sector Público de Largo Plazo

El saldo de la cuenta representa el endeudamiento interno del Gobierno de Honduras a Largo Plazo, originado por la obtención de Préstamos a un plazo de vencimiento mayor a doce meses,

con el objetivo de captar recursos financieros (efectivo) para el cumplimiento de obligaciones de pago.

Código	Descripción	30/06/2023	30/06/2022	Variación
22231	Préstamos Internos de la Administración Central de Largo Plazo	86,040,550.00	109,529,100.00	-23,488,550.00
22235	Préstamos Internos de Empresas Públicas Financieras de Largo Plazo	46,539,329,486.28	22,546,137,465.11	23,993,192,021.17
Totales		46,625,370,036.28	22,655,666,565.11	23,969,703,471.17

Las variaciones en la cuenta se deben a:

Aumento:

- En la subcuenta 22235 por el registro de desembolsos percibidos de los Préstamos del convenio de crédito BCH-SEFIN para el financiamiento de inversión pública y el registro de la fluctuación cambiaria por revaluación de estos préstamos.

Disminución:

- En la subcuenta 22231 por el pago del servicio de deuda, correspondiente a vencimientos de capital del préstamo EXIMBANK CHINA, y al registro de la revaluación del Préstamos, por fluctuación cambiaria.

NOTA 74

2224 Deuda Pública Externa

El saldo de esta cuenta representa el endeudamiento externo del Gobierno de Honduras a largo plazo, originado por los Convenios de Préstamos con los Gobiernos y Organismos Internacionales, a un plazo de vencimiento mayor a doce meses, con el objetivo de captar recursos financieros (efectivo) para el cumplimiento de obligaciones de pago por la ejecución de proyectos de desarrollo.

El saldo de la deuda pública externa está compuesto en su mayoría por préstamos multilaterales, seguido de los préstamos bilaterales; siendo nuestros mayores acreedores el Banco Interamericano de Desarrollo y el Banco Centroamericano de Integración Económica y The Bank of New York Mellon; está principalmente constituido en dólares, euros y un porcentaje menor en diversas divisas, por lo tanto, el saldo de esta cuenta se ajusta mensualmente de acuerdo con la fluctuación en el tipo cambio del dólar y otras monedas respecto al lempira. Es un Pasivo Financiero medido al costo amortizado.

Organismo	30/06/2023	30/06/2022	Variación
Multilaterales	147,254,515,014.42	133,447,884,658.67	13,806,630,355.75
Asociación Internacional de Fomento	22,698,836,122.89	23,878,293,567.28	-1,179,457,444.39
Banco Centroamericano de Integración Económica	46,013,545,947.23	36,835,669,487.28	9,177,876,459.95
Banco Interamericano de Desarrollo	75,223,661,498.22	69,159,403,215.42	6,064,258,282.80
Fondo Internacional de Desarrollo Agrícola	1,652,083,634.03	1,728,188,232.85	-76,104,598.82
International Fund For Agricultural Development (FIDA)	3,932,879.99	0.00	3,932,879.99
Mega International Commercial Bank CO., LTD (China-Taiwan)	712,410,856.00	842,929,397.85	-130,518,541.85
Opec Fund for International Development	950,044,076.06	1,003,400,757.99	-53,356,681.93
Bilaterales	57,574,510,459.34	61,636,911,169.38	-4,062,400,710.04
Agencia Internacional del Japón	2,674,010,946.39	2,267,079,464.73	406,931,481.66
Artigiancassa (Italia)	1,626,217,816.96	1,672,038,006.13	-45,820,189.17
Export Import Bank - India	313,725,756.12	392,290,348.85	-78,564,592.73
Export Import Bank-Korea	1,362,414,338.32	1,420,267,581.70	-57,853,243.38
Export-Import Bank of the Republic Of China	10,815,484,500.00	10,831,507,500.00	-16,023,000.00
Fondo Arabe Kuwaiti para el Desarrollo	681,832,551.51	806,607,193.29	-124,774,641.78
Fondo Nórdico de Desarrollo	660,669,955.74	701,309,651.12	-40,639,695.38
ING Bank N.V.	406,199,924.03	532,164,121.90	-125,964,197.87
Instituto Crédito Oficial - España	684,169,588.90	780,395,228.36	-96,225,639.46
International Cooperation and Development Fund	49,379,297.61	61,845,376.01	-12,466,078.40
Kredistantal Fur Wiederaufbau (Gobierno Alemán)	849,003,650.86	860,266,560.54	-11,262,909.68
Land Bank Of Taiwan OFFSHORE BANKING BRANCH	81,916,065.55	135,172,170.61	-53,256,105.06
Petroleos de Venezuela S.A. (PDVSA)	1,318,086,067.27	1,419,654,632.64	-101,568,565.37
The Bank of New York Mellon	36,051,400,000.08	39,756,313,333.50	-3,704,913,333.42
Bancos y Otras Instituciones Externas	4,183,840,965.55	4,525,023,029.02	-341,182,063.47
American Express International	7,455,327.10	7,384,020.68	71,306.42
Banco de Desarrollo Económico y Social de Venezuela (BANDES)	608,367,375.00	602,548,650.00	5,818,725.00
Banco Europeo de Inversiones (BEI)	1,833,522,708.80	1,886,097,026.86	-52,574,318.06

Organismo	30/06/2023	30/06/2022	Variación
Banco Nac. de Desarrollo Económico y Social - BNDES, Brasil	730,413,491.48	842,936,106.71	-112,522,615.23
Bank of America USA	23,351,475.00	23,128,130.00	223,345.00
Deutsche Bank	1,898,182.66	1,879,656.83	18,525.83
Unicredit Bank Austria	978,832,405.51	1,161,049,437.94	-182,217,032.43
Proveedores	5,995,633.84	36,352,942.87	-30,357,309.03
Laboratorio Bago S.A.	36,477,658.64	36,121,645.13	356,013.51
Sin Auxiliar SIGADE	-30,482,024.80	231,297.74	-30,713,322.54
Totales	209,018,862,073.15	199,646,171,799.94	9,372,690,273.21

Las variaciones que a continuación se presentan, corresponden a las operaciones que a juicio profesional tienen un impacto significativo en la subcuenta 22242 Préstamos del Sector Externo de Largo Plazo.

Aumentos:

- Desembolsos por un monto de L18,881,260,989.69 mediante modalidad de efectivo.
- Desembolsos por un monto de L724,220,235.77 mediante modalidad de pagos directos.
- Ajustes por fluctuación en el tipo cambio del dólar y otras monedas respecto al Lempira, por un monto de L.996,631,170.05

Disminución:

- Pagos de Servicio de Deuda correspondientes a vencimientos de capital, por un monto de L11,180,152,251.59

NOTA 75

2231 Otros Pasivos no Corrientes

El saldo que refleja la subcuenta 22311 Ingresos Cobrados por Adelantado de Largo Plazo representa el registro de los Acuerdos de Concesión en el marco de las Alianza Público Privada, bajo el modelo de derecho de uso al operador; donde el Gobierno de Honduras concede al operador el derecho a obtener ingresos por el uso del activo por parte de terceros, y reconoce los ingresos que surgen del intercambio de activos entre el Gobierno de Honduras y el Operador; y también reconoce un pasivo como como la parte no devengada de ingresos que surgen de dicho intercambio, el cual se ira rebajando en la medida que se vayan devengando los ingresos.

Código	Descripción	30/06/2023	30/06/2022	Variación
22311	Ingresos Cobrados por Adelantado de Largo Plazo	4,863,268,233.82	5,109,144,290.65	-245,876,056.83
Totales		4,863,268,233.82	5,109,144,290.65	-245,876,056.83

Descripción del Activo/ Construcción en Concesión	Nombre del Proyecto	30/06/2023	30/06/2022	Variación
Carretera Goascorán-Villa de San Antonio y Tegucigalpa-San Pedro Sula- Cortes	Corredor Logístico	1,925,907,838.95	2,064,329,686.47	-138,421,847.52
Carretera El Progreso-Tela, San Pedro Sula - El Progreso y La Barca-El Progreso	Corredor Turístico	474,394,992.25	474,394,992.25	0.00
Red Vial de San Pedro Sula	Siglo XXI	81,949,373.43	204,991,868.42	-123,042,494.99
Sub-Total		2,482,252,204.63	2,743,716,547.14	-261,464,342.51
Construcción del Aeropuerto Internacional de Palmerola	Diseño Construcción, Financiamiento, Operación y Mantenimiento del Aeropuerto Internacional de Palmerola	2,381,016,029.19	2,365,427,743.51	15,588,285.68
Sub-Total		2,381,016,029.19	2,365,427,743.51	15,588,285.68
Totales		4,863,268,233.82	5,109,144,290.65	-245,876,056.83

El proyecto Corredor Turístico. -Carretera El Progreso -Tela, San Pedro Sula - El Progreso y La Barca-El Progreso; mediante Decreto Legislativo No. 204-2012; adjudicado al concesionario Autopistas del Atlántico, S. A. de C.V. con una Inversión Ejecutada al 30 de junio 2018 de L1,042,384,057.18

El Congreso Nacional aprobó “Acuerdo de Terminación Anticipada de Contrato” mediante Decreto Legislativo No. 186-2018, publicado en el diario oficial la Gaceta el 28 de diciembre de 2018, al no poder operar las estaciones de peaje, no es posible contar con los fondos necesarios para la financiación de las obras. La no operación de las estaciones de peaje se debe a la destrucción de estas por los participantes de las manifestaciones sociales que las incendiaron en 2 ocasiones distintas

A los efectos de determinar el monto de la compensación por término anticipado del Contrato de Concesión que se debe pagar al Concesionario en virtud de las Cláusulas 16.5.5 y 16.5.6 del Contrato, el Concedente ha Contratado a PricewaterhouseCoopers-Chile.

Las variaciones en la cuenta se deben a:

Aumento:

- En el proyecto Diseño, Construcción, Financiamiento, Operación y Mantenimiento del Aeropuerto Internacional de Palmerola, la variación de L15,588,285.68 se debe a los ingresos registrados de gestiones anteriores por L2,954,766,644.39 en 2022, menos el reconocimiento de los ingresos de gestiones 2020, y 2021, registrados como pasivos diferidos por L2,939,178,358.71

Disminuciones:

- En el proyecto de Corredor Logístico, la variación de L-138,421,847.52 se debe a los ingresos registrados por la ejecución de enero a diciembre de 2022 por L10,424,495.13, menos el reconocimiento de los ingresos de la gestión 2022, registrados como pasivos diferidos por L148,846,342.65
- En el proyecto del Siglo XXI, la variación de L-123,042,494.99 se debe al reconocimiento de los ingresos de la gestión 2022, registrados como pasivos diferidos por L123,042,494.99

El Gobierno de Honduras tiene contratos firmados bajo el modelo de derecho de uso al operador para los siguientes Proyectos:

Descripción del Proyecto	Descripción	Concesionario	Monto de Inversión	Plazo de Concesión	Derechos del Concesionario
Corredor Logístico	Carretera Goascorán- Villa de San Antonio y Tegucigalpa-San Pedro Sula- Cortes	Concesionaria Vial de Honduras S. A. de C. V.	\$121,024,109.99	20 años	Recibir ingresos por peaje durante un plazo de 20 de años.
Siglo XXI	Red Vial de San Pedro Sula	Consortio SPS Siglo XXI	L1,845,637,424.82	15 años	Recibir ingresos por peaje durante un plazo de 15 de años.

Descripción del Proyecto	Descripción	Concesionario	Monto de Inversión	Plazo de Concesión	Derechos del Concesionario
Aeropuerto Internacional de Palmerola	Diseño Construcción, Financiamiento, Operación y Mantenimiento del Aeropuerto Internacional de Palmerola	Palmerola International Airport S.A. de C.V.	\$163,259,366.70	30 años	Recibir ingresos por la administración del aeropuerto

NOTA 76

2261 Alivios

El saldo refleja el monto de deuda que proviene del alivio de préstamos del sector externo de largo plazo; y que los fondos de servicio de deuda serán destinados para ejecución de proyectos, de acuerdo con Convenios suscritos con los Organismos Internacionales.

Las condiciones para el acceso a los préstamos aliviados son:

- Evidencia que el presente convenio ha sido suscrito, aprobado y ratificado por el Poder Ejecutivo y el Poder Legislativo del País.
- Evidencia de que el Contrato de Préstamo que se derive de la aplicación del presente Convenio, ha sido suscrito, aprobado y ratificado por el Poder Legislativo del País.
- Que el país este al día con los préstamos y no tenga adeudos vencidos a la fecha de corte, incluyendo intereses devengados, de acuerdo con los registros de los organismos.

Organismo	30/06/2023	30/06/2022	Variación
Multilateral	28,002,891,180.31	29,948,589,178.67	-1,945,697,998.36
Asociación Internacional de Fomento	12,655,469,026.71	13,907,877,741.01	-1,252,408,714.30
Banco Centroamericano de Integración Económica	2,275,801,908.54	2,253,590,607.80	22,211,300.74
Banco Interamericano de Desarrollo	10,651,309,655.98	11,351,238,960.57	-699,929,304.59
Fondo Internacional de Desarrollo Agrícola	38,583,598.14	38,207,031.15	376,566.99
Fondo Japones para Cooperación Internacional (OEFC)	1,825,406,207.11	1,846,783,616.59	-21,377,409.48
International Bank for Reconstruction and Development (BIRF)	521,900,161.04	516,806,536.07	5,093,624.97
Opec Fund for International Development	34,420,622.79	34,084,685.48	335,937.31
Bilateral	2,749,051,652.54	2,956,418,900.82	-207,367,248.28

Organismo	30/06/2023	30/06/2022	Variación
Agencia Danesa de Crédito a la Exportación	5,139,933.74	6,661,044.44	-1,521,110.70
Artigiancassa (Italia)	826,966,499.59	830,362,045.66	-3,395,546.07
Cassa Depositi e Prestiti S.P.A.	41,565,852.61	43,138,317.68	-1,572,465.07
Coface (Francia)	14,148,321.74	25,439,868.49	-11,291,546.75
Cons Hazama Mitsui	111,315,333.43	115,364,394.24	-4,049,060.81
Defense Security Assistance Agency	10,117,124.10	15,345,390.42	-5,228,266.32
Export Development Corporation ¿ Canadá	7,807,578.30	12,508,694.15	-4,701,115.85
Export Import Bank of USA	1,028,270.66	1,890,223.15	-861,952.49
Instituto Crédito Oficial - España	297,888,120.99	364,019,067.64	-66,130,946.65
Kawasaki Heavy Industries	134,501,014.29	139,163,586.92	-4,662,572.63
Kredistantal Fur Wiederaufbau (Gobierno Alemán)	1,274,097,500.49	1,360,213,670.20	-86,116,169.71
NCM/Atradius DSB	8,454,815.67	12,306,105.26	-3,851,289.59
USAID	16,021,286.93	30,006,492.57	-13,985,205.64
Bancos y Otras Instituciones Externas	388,540,966.44	387,146,920.20	1,394,046.24
Banco de Desarrollo Económico y Social de Venezuela (BANDES)	202,410,622.17	200,435,141.28	1,975,480.89
Citibank NA	1,473,927.16	1,459,541.97	14,385.19
Compañía Española de Crédito a la Exportación (CESCE)	184,656,417.11	185,252,236.95	-595,819.84
Totales	31,140,483,799.29	33,292,154,999.69	-2,151,671,200.40

Las variaciones que a continuación se presentan, corresponden a las operaciones que a juicio profesional tienen un impacto significativo en la subcuenta 22611 Alivios Externos.

- Registro del devengado de servicio de la deuda L. 2,148,821,944.65
- Ajustes por fluctuación en el tipo cambio del dólar y otras monedas respecto al Lempira, por un monto total de L. 12,674,979.79

NOTA 77

2314 Provisión Fideicomisos

El saldo de la gestión anterior corresponde a provisiones de los fideicomisos: Convenio para la Administración de Línea de Crédito para Bananeros Independientes, Contrato de Administración e Inversión para el Programa Nacional para la Reactivación del Sector

Agroalimenticio de Honduras, Contrato de Administración de Garantía Soberana y Fiduciaria Otorgada por el Gobierno de Honduras, Contrato de Operación Funcionamiento, Financiamiento y Administración de la Propiedad Vehicular a Nivel Nacional y del Fideicomiso Comisión Nacional de Vivienda y Asentamientos Humanos.

Código	Descripción	30/06/2023	30/06/2022	Variación
23141	Provisión Fideicomisos	0.00	363,588,092.30	-363,588,092.30
Totales		0.00	363,588,092.30	-363,588,092.30

La variación en la cuenta se debe a ajustes contables registrados en el proceso de liquidación de los fideicomisos con base en el Decreto Ejecutivo PCM 009-2022, Decreto Legislativo 66-2022 y Acuerdo Ejecutivo 395-2022 que contiene el Reglamento para la Regulación de la Ejecución del Decreto Legislativo 66-2022 Relativo a la Rescisión y Liquidación de los Contratos o Convenios de Fideicomisos.

NOTA 78

3111 Capital

El saldo refleja el patrimonio neto de las instituciones descentralizadas y empresas públicas registrado con base en el artículo 100 numeral 2 de la Ley Orgánica de Presupuesto. Ésta cuenta es afectada únicamente al cierre del ejercicio fiscal vigente.

Código	Descripción	30/06/2023	30/06/2022	Variación
31111	Capital	104,711,411,833.72	100,432,610,539.13	4,278,801,294.59
Totales		104,711,411,833.72	100,432,610,539.13	4,278,801,294.59

La variación en la cuenta se debe al registro del Patrimonio Neto de las Instituciones Descentralizadas y Empresas Públicas con base en los Estados Financieros al 31 de diciembre de 2022, remitidos a la Contaduría General de la República con base en las Normas para el Cierre Contable de la gestión 2022.

NOTA 79

3122 Reservas Fideicomisos

El saldo reflejado en la gestión anterior corresponde a reservas de los Fideicomisos: Marina Mercante, Administración e Inversión para el Programa Nacional de Reactivación del Sector Agroalimentario de Honduras, Fondo de Garantía Complementaria del Proyecto de Competitividad Rural, Convenio para la Administración de Línea Especial de Crédito para

Bananeros Independientes y otros, el Fortalecimiento Financiero del Productor Agropecuario, Fondo de Garantía Soberano, Frijol 2KR.

Código	Descripción	30/06/2023	30/06/2022	Variación
31221	Reservas Fideicomisos	0.00	270,117,224.84	-270,117,224.84
Totales		0.00	270,117,224.84	-270,117,224.84

La variación en la cuenta se debe a ajustes contables registrados en el proceso de liquidación de los fideicomisos con base en el Decreto Ejecutivo PCM 009-2022, Decreto Legislativo 66-2022 y Acuerdo Ejecutivo 395-2022 que contiene el Reglamento para la Regulación de la Ejecución del Decreto Legislativo 66-2022 Relativo a la Rescisión y Liquidación de los Contratos o Convenios de Fideicomisos.

NOTA 80

3141 Resultados Acumulados de Ejercicios Anteriores

El saldo refleja el déficit generado por las diferencias entre los ingresos y gastos acumulados de periodos anteriores.

Código	Descripción	30/06/2023	30/06/2022	Variación
31411	Resultados Acumulados de Ejercicios Anteriores	-145,645,593,080.78	-155,919,698,574.49	10,274,105,493.71
Totales		-145,645,593,080.78	-155,919,698,574.49	10,274,105,493.71

La disminución en el déficit de la cuenta se debe al registro de:

- Ajustes contables por el proceso de liquidación de los fideicomisos con base en el Decreto Ejecutivo PCM 009-2022, Decreto Legislativo 66-2022 y Acuerdo Ejecutivo 395-2022 que contiene el Reglamento para la Regulación de la Ejecución del Decreto Legislativo 66-2022 Relativo a la Rescisión y Liquidación de los Contratos o Convenios de Fideicomisos.
- Registro de fluctuación cambiaria no registrada en gestiones anteriores y que corresponden a la revaluación de cuentas bancarias y préstamos contratados en moneda extranjera.

- Registro de las aplicaciones de notas de crédito de los Decretos 23-2023, 45-2013 y 86-2013

NOTA 81

3142 Resultados del Ejercicio

El saldo refleja el superávit entre los Ingresos y Gastos del 01 de enero al 30 de junio 2023.

Código	Descripción	30/06/2023	30/06/2022	Variación
31421	Resultados del Ejercicio	9,375,436,854.89	19,949,221,977.11	-10,573,785,122.22
Totales		9,375,436,854.89	19,949,221,977.11	-10,573,785,122.22

La variación en el superávit, con relación al 30 de junio 2022, se debe a que los ingresos totales aumentaron en L3,038,567,749.50; sin embargo, los gastos relacionados con remuneraciones, las transferencias corrientes y de capital al sector público; así como los subsidios corrientes y de capital al sector público aumentaron en mayor proporción que los ingresos.

NOTA 82

5111 Impuesto Sobre la Renta

Este impuesto se aplica a toda clase de rendimiento, ganancia, renta, interés, producto, provecho, participación, sueldo, jornal, honorario y en general cualquier percepción de efectivo, en valores en especies o en crédito que modifique el patrimonio del contribuyente.

Código	Descripción	30/06/2023	30/06/2022	Variación
51111	Impuestos sobre la Renta de Personas Naturales	3,853,533,785.98	3,770,057,769.11	83,476,016.87
51112	Impuestos sobre la Renta de Personas Jurídicas	19,318,093,530.66	21,111,955,021.10	-1,793,861,490.44
Totales		23,171,627,316.64	24,882,012,790.21	-1,710,385,473.57

Las variaciones se deben a:

Aumento:

- En la subcuenta 51111 por incremento en los rubros de ingresos: retención en la fuente, sobre premios de urna de lotería nacional, sobre premios de máquinas tragamonedas, y sobre premios de lotería electrónica.

Disminución:

- En la subcuenta 51112 por la disminución en los rubros de ingresos: pagos a cuenta, retención del Artículo 5 y 25 correspondiente a ingresos brutos obtenidos de fuentes hondureñas no residentes o no domiciliados en el país, retención por mora artículo No.50 correspondiente recargo e intereses por mora del contribuyente que ha dejado de pagar su impuesto dentro del plazo establecido, aportación solidaria corresponde a una sobretasa del impuesto sobre la renta el cual establece una aportación solidaria del cinco por ciento (5%) que se aplica sobre el exceso de la renta neta gravable superior a un millón de lempiras, ganancias de capital Zolitur corresponde a impuesto del cuatro por ciento (4%) en sustitución del impuesto de ganancias de capital, aplicado a las persona natural o jurídica, nacional o extranjera, acogida al régimen especial de la Zona Libre Turística, retención anticipo ISR 1% correspondiente a personas naturales o jurídicas que durante los períodos fiscales estipulados en ley hayan tenido pérdidas operacionales consecutivas o alternas y que en el último período fiscal hayan tenido ingresos brutos igual o superior a cien millones de lempiras (L.100,000.000.00) anuales.

51111 Impuestos sobre la Renta de Personas Naturales

El saldo de la subcuenta refleja los ingresos provenientes del gravamen a la renta personal como los sueldos, jornales, honorarios, ganancias de personas naturales, residente o no, y domiciliados o no domiciliados. Las personas naturales pagan el impuesto conforme a la escala progresiva, establecida en el Decreto Legislativo No.20-2016, la cual se ajusta cada año aplicando la variación interanual del índice de precios al consumidor (IPC), establecido por el Banco Central de Honduras del año inmediato anterior.

51112 Impuestos sobre la Renta de Personas Jurídicas

El saldo de la subcuenta refleja los ingresos provenientes del gravamen a las asociaciones de dos o más personas sean en forma de sociedad personalista o por acciones, de responsabilidad limitada o ilimitada, nacional o extranjera, domiciliada en el país, que goce o perciba renta de una o más actividades propias de las empresas mercantiles y los comerciantes individuales domiciliados en Honduras. Las personas jurídicas y los comerciantes individuales pagan una tarifa de veinticinco por ciento (25%) sobre el total de la renta neta gravable.

NOTA 83**5112 Impuesto Sobre la Propiedad**

Comprende los Impuestos que gravan la tradición de bienes inmuebles efectuados a título oneroso de personas naturales y jurídicas. Incluye la transferencia de dominio de tierras

efectuadas por cooperativas, empresas y otras asociaciones reconocidas por la ley, la transmisión de bienes sea por testamento o ab-intestado y sobre donaciones entre vivos de bienes inmuebles o muebles que estén situados en Honduras. Impuesto sobre Tradición de Bienes Inmuebles, creado mediante Decreto No.76 del 9 de abril de 1957. Reformado mediante Decreto No. 17-2010 del 22 de abril del 2010.

Código	Descripción	30/06/2023	30/06/2022	Variación
51121	Impuestos sobre la Propiedad	437,856,420.98	315,968,480.39	121,887,940.59
Totales		437,856,420.98	315,968,480.39	121,887,940.59

El aumento en la variación se debe a una mayor recaudación en los rubros de ingresos sobre la tradición de inmuebles, sobre la tradición de dominio de tierras que gravan la transferencia de bienes inmuebles (terrenos, fincas, edificaciones).

51121 Impuestos sobre la Propiedad

El saldo refleja los ingresos por impuestos que gravan las transferencias de bienes inmuebles a título oneroso de personas naturales o jurídicas; y los Ingresos por impuesto sobre el valor de la venta, la tradición de dominio a las cooperativas, empresas asociativas y otras asociaciones societarias reconocidas por la Ley.

NOTA 84

5114 Impuesto Sobre la Riqueza Neta

Impuesto que grava la riqueza neta definida como el valor de todas las posesiones de bienes muebles e inmuebles menos las obligaciones incurridas sobre los mismos.

Creado mediante Decreto No. 51-2003 del 10/04/2003.

Código	Descripción	30/06/2023	30/06/2022	Variación
51141	Impuestos sobre la Riqueza Neta	379,397,002.16	390,344,315.81	-10,947,313.65
Totales		379,397,002.16	390,344,315.81	-10,947,313.65

La disminución en la variación se debe a una menor recaudación en los rubros de ingresos al activo neto.

51141 Impuestos sobre la Riqueza Neta

El saldo refleja los movimientos de los Impuestos que gravan el activo neto que figuran en el balance general de las personas naturales y jurídicas que tengan el carácter de comerciantes, menos las reservas por cuentas por cobrar y las depreciaciones acumuladas permitidas por la Ley del Impuesto sobre la Renta.

NOTA 85

5115 Impuesto Sobre la Producción, Consumo y Ventas

Esta cuenta representa el monto de los ingresos recaudados por concepto de la producción nacional o importada, utilizando como base de cálculo el litro o al ser bebidas alcohólicas el grado de alcohol y de los ingresos recaudados por concepto del 15% sobre Ventas de mercaderías o servicios y aguas gaseosas. El 18% cuando se aplique a las bebidas alcohólicas, cerveza, cigarrillos y Boletos aéreos de clase ejecutiva.

El Impuesto sobre la Producción, Consumo y Ventas fueron Creado mediante Decreto Ley No.3 del 20 de febrero de 1958 y reformado por Decreto No.051-2003 del 10 de abril de 2003 y el Impuestos Sobre Ventas se creó mediante Decreto No.24 del 20 de diciembre de 1963, Reforma contenida en el Decreto No.51-2003 del 10 de abril del 2002 y Decreto No. 278-2013 Ley de Ordenamiento de las Finanzas Públicas, Control de las Exoneraciones y Medidas Anti-evasión del 30 de diciembre 2013.

Código	Descripción	30/06/2023	30/06/2022	Variación
51151	Impuestos sobre la Producción, Consumo y Ventas	9,954,345,952.62	9,915,212,550.46	39,133,402.16
51152	Impuestos sobre Ventas	28,961,049,625.03	25,391,272,840.75	3,569,776,784.28
Totales		38,915,395,577.65	35,306,485,391.21	3,608,910,186.44

Las variaciones se deben a:

Aumento:

- En la subcuenta 51151 refleja un aumento en la recaudación en los rubros de ingresos sobre la producción de cervezas, producción y consumo de agua y gaseosas, sobre la venta de cigarrillos, y el aporte atención a programas sociales y conservación patrimonio vial que gravan la producción, transformación, refinación o importación de gasolinas, diésel, keroseno, bunker (fuel oil) y AvJet.
- En la subcuenta 51152 presenta un aumento en la recaudación el rubro de ingresos impuesto sobre venta el 15% aplicado por una parte en forma no acumulativa en la

etapa de importación y en cada etapa de venta de mercaderías o servicios.

51151 Impuestos sobre la Producción, Consumo y Ventas

El saldo refleja los ingresos por impuestos que gravan los bienes producidos que son destinados al consumo interno, ya sea que el impuesto grave la etapa de producción, distribución o consumo, comprende el impuesto por la producción, en el país o su importación, de cerveza, aguardiente, licor compuesto y otras bebidas alcohólicas, producción forestal, Sobre la producción y consumo de aguas gaseosas.

51152 Impuestos sobre Ventas

El saldo refleja los impuestos que gravan las ventas realizadas en todo el territorio de la república, aplicados por una parte en forma no acumulativa en la etapa de importación y en cada etapa de venta de mercaderías o servicios.

NOTA 86

5116 Impuesto de Servicios y Actividades Especificas

Impuestos que gravan la producción, extracción, venta, transferencia, arrendamiento o entrega de bienes y prestación de servicio, uso de bienes y permiso para usar bienes o realizar actividades, sin considerar si son de origen nacional o importado y pueden aplicarse en cualquier etapa de la producción o distribución.

Código	Descripción	30/06/2023	30/06/2022	Variación
51161	Juegos de Azar	154,709.00	190,192.42	-35,483.42
51162	Timbres	5,749,724.84	4,756,880.43	992,844.41
51163	Revaluación de Activos	58,791,511.62	3,168,249.45	55,623,262.17
51164	Servicios de Vía Pública	967,380,958.49	341,045,965.51	626,334,992.98
51165	Servicios Turísticos y otras Actividades Diversas	110,966,908.55	82,352,935.56	28,613,972.99
51166	Aporte Atención Programas Sociales y Conservación Patrimonio Vial	211,943,833.27	187,918,047.42	24,025,785.85
51167	Aportes Pro-Seguridad Poblacional	2,271,129,198.76	1,943,843,916.12	327,285,282.64
51168	Aporte Protección del Medio Ambiente	172,462,202.29	130,903,014.46	41,559,187.83
Totales		3,798,579,046.82	2,694,179,201.37	1,104,399,845.45

Las variaciones en las subcuentas se deben a:

Aumentos:

- La subcuenta 51162 por mayor recaudación en el Rubro de Ingreso venta de Timbres de Contratación que se utilizan para los contratos, recibos y demás documentos representativos de valor que llevarán adheridos.
- La subcuenta 51163 por mayor recaudación en el Rubro de Ingreso Revaluación de Activos aplicado al incremento del valor de los activos.
- La subcuenta 51164 corresponde al aumento en la recaudación de los rubros de servicio de vía pública.
- La subcuenta 51165 por mayor recaudación de ingresos por impuestos sobre el precio de alojamiento diario de hoteles; del precio por el arrendamiento de vehículos para fines turísticos; y sobre el precio de los servicios prestados por las agencias operadoras de turismo.
- La subcuenta 51166 por mayor recaudación en el Rubro de Ingreso Impuesto al Gas LPG aplicable a la producción, transformación, refinación o importación de LPG.
- La subcuenta 51167 a mayor recaudación en los rubros de Ingresos Contribución 0.2% por transacciones Financieras, Contribución Sobre comidas Rápidas y Contribución Social del Sector Cooperativo.
- La subcuenta 51168 corresponde a mayor en la recaudación en los Rubros de Ingresos Contribución Minera, Seguridad Poblacional y la Ecotasa sobre Importación Vehículos Usados.

Disminución:

- La subcuenta 51161 corresponde a una disminución en el Rubro de Ingreso por Casinos de Juego Envite o Azar que gravan las licencias para operar actividades de juegos de azar.

51161 Juegos de Azar

Esta subcuenta refleja los movimientos Impuestos que gravan las licencias para operar actividades de juegos de azar. Su base legal descansa en el Decreto No. 101-88 del 12 de

septiembre de 1988, reforma la Ley de Casinos contenida en el Decreto No. 85-84 del mes de mayo de 1984.

51162 Timbres

La subcuenta refleja los Ingresos por impuestos a la venta de timbres que se utilizan para los contratos, recibos y demás documentos representativos de valor que llevarán adheridos; de acuerdo con la última Reforma al Decreto No. 82-2004 Art. 141 que deroga el art. 6 de la Ley de Papel Sellado y Timbres.

51163 Revaluación de Activos

Refleja los Ingresos por Impuestos aplicado al incremento del valor de los activos y, por lo tanto, del patrimonio, de acuerdo con lo establecido en el Decreto 17-2010 del 21 de abril del 2010.

51164 Servicios de Vía Pública

El saldo refleja los ingresos por tasa única anual por servicios de vías públicas, al tráfico de vehículos automotores, que incluye la matricula, revisión y modificaciones a las características del vehículo, con excepción de los impuestos municipales.

51165 Servicios Turísticos y otras Actividades Diversas

El saldo refleja los movimientos de los ingresos por impuestos sobre el precio de alojamiento diario de hoteles; del precio por el arrendamiento de vehículos para fines turísticos; y sobre el precio de los servicios prestados por las agencias operadoras de turismo receptivo.

51166 Aporte Atención Programas Sociales y Conservación Patrimonio Vial

El saldo refleja los Impuesto que grava la producción, transformación, refinación o importación de Gasolinas, diésel, keroseno, bunker (fuel oil) y AvJet. Decreto No. 131-98 del 20 de mayo 1998.

51167 Aportes Pro-Seguridad Poblacional

El saldo refleja los del impuesto aplicado a transacciones financieras, a la telefonía móvil, al sector minero, al sector de comidas y bebidas rápidas, etc., estos fondos destinados al fortalecimiento de los operadores de justicia conforme al Decreto No. 105-2011.

51168 Aporte Protección del Medio Ambiente

El saldo refleja los Impuestos aplicados al sector minero, y a la importación de vehículos usados, en conformidad con los Decreto No. 105-2011 y Decreto 17-2010 respectivamente.

NOTA 87

5117 Impuestos sobre la Importaciones

Impuestos que gravan las transacciones que son realizadas con el resto del mundo a través del comercio internacional, son los impuestos por entrada de bienes al país o los servicios proporcionados por no residentes a residentes. Estos pueden tener el carácter recaudador de ingresos o la finalidad de proteger la producción nacional.

Código	Descripción	30/06/2023	30/06/2022	Variación
51171	Impuestos a las Importaciones	3,139,377,410.98	2,729,648,277.46	409,729,133.52
Totales		3,139,377,410.98	2,729,648,277.46	409,729,133.52

La variación en la cuenta se debe a un aumento en los rubros de ingresos importación terrestre, importación marítima.

51171 Impuestos a las Importaciones

El saldo de la subcuenta refleja los registros de los Impuestos por aranceles y recargos aplicados a operaciones de importación de mercadería o artículos, ya sea del área centroamericana o de otros países.

NOTA 88

5119 Impuestos por Clasificar

Impuestos que son aplicados sobre bases distintas a las descritas en las categorías anteriores o que no se han identificado plenamente. Se incluyen los intereses y sanciones pecuniarias por falta de pagos o pagos atrasados de impuestos que no son identificados por categoría.

Código	Descripción	30/06/2023	30/06/2022	Variación
51192	Ingresos por Percibir	949,940,445.82	1,698,175,683.39	-748,235,237.57
Totales		949,940,445.82	1,698,175,683.39	-748,235,237.57

La variación en la cuenta se debe a una baja en el registro de los reparos tributarios y aduaneros de acuerdo con los informes remitidos por Servicio de Administración de Rentas (SAR) y la Administración de Aduanas de Honduras.

51192 Ingresos por Percibir

El saldo de la subcuenta refleja las cuentas por cobrar registradas por Servicios de Administración de Rentas (SAR) y la Administración de Aduanas de Honduras.

NOTA 89

5211 Tasas

Representa el monto de los ingresos recaudados por concepto de los importes pagados por fiscalización, habilitaciones y certificaciones que realiza el Estado por vías pública, recaudados como fondos propios por el Instituto de la Propiedad a través del fideicomiso Sistema Tecnológico y Logístico (SITEC).

Código	Descripción	30/06/2023	30/06/2022	Variación
52111	Tasas	717,837,349.61	790,722,926.02	-72,885,576.41
Totales		717,837,349.61	790,722,926.02	-72,885,576.41

La variación en la cuenta se debe a una baja en las recaudaciones de los rubros de control migratorio, servicio de recuperación minera, servicios consulares, papeles notariales, registro ley de la propiedad, tasa por llamada del exterior.

52111 Tasas

El saldo refleja los ingresos por la prestación de servicios de interés público; las tasas deben cumplir los siguientes requisitos: a) no ser voluntarias, b) no los preste el sector privado y, c) es posible individualizar el servicio en personas naturales o jurídicas. Incluye ingreso derivado de acciones de fiscalización, habilitaciones y certificaciones que realiza el Estado. Las tasas no revisten el carácter de precio y es coercitiva.

NOTA 90

5212 Derechos

Representa el monto de los ingresos recaudados por concepto de Derechos originarios del Estado, como ser concesiones, licencias de conducir, uso de puertos, aeropuertos.

Código	Descripción	30/06/2023	30/06/2022	Variación
52121	Derechos	749,765,981.26	561,844,528.78	187,921,452.48
Totales		749,765,981.26	561,844,528.78	187,921,452.48

La variación en la cuenta se debe al incremento en las recaudaciones en los rubros Licencias de ARSA, Libreta Pasaporte, Tarjeta Identificación de Marinos, Registro Nacional de las Personas.

52121 Derechos

El saldo de la subcuenta refleja el registro de los ingresos por la cesión transitoria de derechos originarios del Estado (por ejemplo, concesiones) relacionados con actividades de índole comercial, regulatoria (licencias de conducir, de buques, etc.) o bien por el usufructo de bienes de carácter tangible o intangible (uso de puertos, aeropuertos, etc.). Deben cumplir los siguientes requisitos: a) no ser voluntarios, b) no los presta el sector privado y es posible individualizar el servicio en una persona natural o jurídica.

NOTA 91

5213 Cánones y Regalías

Se aplica por el uso de activos no producidos (recursos naturales). Es el ingreso que percibe el Estado producto de leyes que le adjudican un derecho primario sobre explotaciones de recursos naturales y las explotaciones de yacimientos mineros.

Código	Descripción	30/06/2023	30/06/2022	Variación
52131	Cánones y Regalías	1,438,827,982.46	439,453,336.42	999,374,646.04
Totales		1,438,827,982.46	439,453,336.42	999,374,646.04

La variación en la cuenta se debe a un aumento en las recaudaciones en los rubros de ingresos concesiones y frecuencia radioeléctrica y concesión de aeropuertos.

52131 Cánones y Regalías

El saldo de la subcuenta refleja el registro de los ingresos que percibe el Estado producto de leyes que le adjudican un derecho primario sobre explotaciones de recursos naturales y las explotaciones de yacimientos mineros.

NOTA 92

5214 Multas

Se registran ingresos por conceptos de multas de infracciones de Ley de Tránsito creado mediante Decreto No.64-98 del 16 de abril 1998, reformado mediante Decreto No.205-2005 de enero del 2006; multas por infracciones a la Ley de Migración y Extranjería según Decreto 208-2003 del 03 de marzo del 2004.

Código	Descripción	30/06/2023	30/06/2022	Variación
52141	Multas	366,107,242.28	449,564,219.12	-83,456,976.84
Totales		366,107,242.28	449,564,219.12	-83,456,976.84

La variación en la cuenta se debe a una disminución en las recaudaciones en el Rubro de ingreso Multas Arancelarias de Importación.

52141 Multas

El saldo refleja los ingresos recaudados en concepto de sanciones económicas por el incumplimiento de disposiciones, normas y leyes establecidas.

NOTA 93

5216 Otros No Tributarios

Representa las recaudaciones de ingresos de origen no tributario no incluidos en las categorías anteriores como ser reparos varios, dispensas de edictos, reparos de aduanas, compensación por pérdida de activos muebles, subastas.

Código	Descripción	30/06/2023	30/06/2022	Variación
52161	Otros no Tributarios	249,395,154.74	235,882,538.84	13,512,615.90
Totales		249,395,154.74	235,882,538.84	13,512,615.90

La variación en la cuenta se debe a un aumento en las recaudaciones de ingresos por multas, subastas, devoluciones de impuestos de ejercicios fiscales anteriores, dispensas de edictos, pagos de la Empresa Energía Honduras.

52161 Otros No Tributarios

El saldo de la subcuenta refleja los ingresos por rentas provenientes de cualquier otro concepto no detallado en los rubros anteriores, como ser reparos de aduana, reparos de tributación, reparos varios, dispensa de edictos, devoluciones de ejercicios fiscales anteriores por pagos en exceso, compensación por pérdida de activos muebles, subasta aduanera.

NOTA 94

5311 Venta de Bienes

Representa el monto de los ingresos recaudados por concepto de la venta de impresos, productos agropecuarios y materiales diversos; que son propiedad del Gobierno.

Código	Descripción	30/06/2023	30/06/2022	Variación
53111	Venta de Bienes	17,218,288.84	14,151,132.29	3,067,156.55
Totales		17,218,288.84	14,151,132.29	3,067,156.55

La variación en la cuenta se debe a un aumento en la recaudación de los rubros de venta de impresos y la venta de artículos y materiales diversos.

53111 Venta de Bienes

El saldo de la subcuenta refleja los ingresos por venta de bienes que realizan las instituciones del Gobierno General, cuya gestión no se realiza según criterios comerciales e industriales. Incluye asimismo la venta de bienes como consecuencia de exposiciones o ferias y otros eventos organizados por estas entidades.

NOTA 95

5321 Venta de Servicios

Representa el monto de los ingresos recaudados por concepto de la prestación de servicios del Gobierno en: Puertos, impresiones, vigilancia empresarial al sector privado, servicios hospitalarios y educativos, etc.

Código	Descripción	30/06/2023	30/06/2022	Variación
53211	Venta de Servicios	361,286,248.52	211,420,430.86	149,865,817.66
Totales		361,286,248.52	211,420,430.86	149,865,817.66

La variación en la cuenta se debe a un aumento en la recaudación de los rubros servicios de vigilancia empresarial e Ingresos de Centros Hospitalarios.

53211 Venta de Servicios

El saldo de la subcuenta refleja los ingresos por venta de servicios que debe cumplir en forma simultánea las siguientes dos características: primero, la prestación del servicio también debe ser realizada por el sector privado y segundo, su demanda debe ser de carácter voluntario.

NOTA 96

5411 Intereses por Préstamos

Representa los ingresos percibidos por intereses sobre los préstamos otorgados.

Código	Descripción	30/06/2023	30/06/2022	Variación
54111	Intereses por Prestamos	3,623,965.72	25,294,500.87	-21,670,535.15
Totales		3,623,965.72	25,294,500.87	-21,670,535.15

La variación en la cuenta, con relación al 30 de junio 2022, se debe a que se percibieron menos ingresos por intereses de préstamos.

NOTA 97

5412 Intereses por Depósitos

Representa los ingresos percibidos por intereses sobre los depósitos en cuentas bancarias.

Código	Descripción	30/06/2023	30/06/2022	Variación
54121	Intereses por Depósitos	15,085,549.27	0.00	15,085,549.27
Totales		15,085,549.27	0.00	15,085,549.27

La variación en la cuenta con relación al 30 de junio 2022 se debe al registro de intereses percibidos por el fideicomiso tasa de seguridad en 2023.

54121 Intereses por Depósitos

El saldo de la subcuenta refleja los ingresos originados de fondos en instituciones financieras.

NOTA 98

5413 Intereses por Títulos y Valores

Representa los ingresos por venta de títulos y valores internos y externos.

Código	Descripción	30/06/2023	30/06/2022	Variación
54131	Intereses por títulos valores	158,421,254.90	155,642,351.52	2,778,903.38
Totales		158,421,254.90	155,642,351.52	2,778,903.38

El aumento en la cuenta se debe a registro de intereses capitalizados semestralmente del Bono Cupón Cero.

54131 Intereses por títulos valores

El saldo de la subcuenta refleja los ingresos provenientes de títulos y valores internos y externos

NOTA 99

5421 Alquileres

Representa los ingresos por concepto de alquiler de tierras y terrenos y otros alquileres.

Código	Descripción	30/06/2023	30/06/2022	Variación
54211	Alquileres de Tierras y Terrenos	77,744.50	25,984.25	51,760.25
54212	Otros Alquileres	6,924,290.50	3,146,365.54	3,777,924.96
Totales		18,007,390.13	6,621,026.00	11,386,364.13

La variación se debe a:

- La cuenta 54211 aumento en el rubro de ingreso 17601 alquileres de tierras y terrenos.
- La cuenta 54212 aumento el rubro de ingresos 17603 Alquiler de Edificios, Locales e Instalaciones, derivados del arrendamiento a particulares de locales, viviendas o edificios que son propiedad del estado y que forman parte de su patrimonio, lo cual se efectúa a través de contratos de alquiler.

54211 Alquileres de Tierras y Terrenos

El saldo de la subcuenta refleja los ingresos de alquileres por el uso de terrenos propiedad del Estado y que las instituciones públicas no utilizan en sus actividades ordinarias.

54212 Otros Alquileres

El saldo de la subcuenta refleja los ingresos de alquileres por el uso de bienes mueble e inmuebles de instituciones públicas, no utilizados en sus actividades ordinarias.

NOTA 100

5441 Ingresos Varios de No Operación

Representa los ingresos producidos por actividades no conexas a la actividad objetivo de la Institución.

Código	Descripción	30/06/2023	30/06/2022	Variación
54411	Ingresos Varios de No Operación	0.00	25,984.25	-25,984.25
54412	Venta de Bienes de no Operación	6,873,350.50	3,146,365.54	3,726,984.96
Totales		7,002,035.00	3,172,349.79	3,829,685.21

Las variaciones se deben a:

Aumento:

- En la cuenta 54412 corresponde a un aumento en la recaudación por subastas de bienes.

Disminución:

- En la cuenta 54411, con relación a la gestión 2022 corresponde a una baja en los ingresos de no operación.

54411 Ingresos Varios de No Operación

El saldo de la subcuenta registrar el movimiento de los recursos que se perciben por conceptos distintos a las operaciones de la entidad no clasificados en ninguno de los anteriores.

54412 Venta de Bienes de no Operación

El saldo de la subcuenta registrar el movimiento de los recursos que se perciben por la venta de bienes por conceptos distintos a las operaciones de la entidad no clasificados en ninguno de los anteriores.

NOTA 101

5512 Donaciones Corrientes del Sector Externos

Recursos originados en transacciones efectuadas por el sector privado, público y externo, para el financiamiento y apoyo de proyectos de inversión, sin recibir contraprestación de bienes y servicios por parte de las instituciones receptoras, sin cargo de devolución y para aplicarse a erogaciones corrientes.

Código	Descripción	30/06/2023	30/06/2022	Variación
55121	Donaciones Corrientes del Sector Externo	15,029,450.98	11,283,527.00	3,745,923.98
Totales		15,029,450.98	11,283,527.00	3,745,923.98

El aumento corresponde a donaciones con fondos externos recibidos por China-Taiwán y Comunidad Económica Europea para el financiamiento de diferentes proyectos del Instituto Nacional de Conservación Forestal, Áreas Protegidas y Vida Silvestre.

55121 Donaciones Corrientes del Sector Externo

El saldo de la subcuenta refleja las donaciones recibidas para atender gastos corrientes, que provienen de organismos internacionales y gobiernos externos; incluye condonación de deuda externa, según acuerdos firmados con organismos y gobiernos externos.

NOTA 102

5522 Donaciones de Capital Recibidas del Sector Externo

Recursos originados en transacciones efectuadas por el sector externo, para el financiamiento y apoyo de proyectos de inversión, sin recibir contraprestación de bienes y servicios por parte de las instituciones receptoras, sin cargo de devolución y para aplicarse a erogaciones de capital.

Código	Descripción	30/06/2023	30/06/2022	Variación
55221	Donaciones de Capital de Organismos Internacionales	66,666,727.47	74,701,591.81	-8,034,864.34
55223	Donaciones de Capital de Organismos Externos para Alivios	884,930,052.17	753,809,274.36	131,120,777.81
55224	Donaciones de Capital de Gobiernos Externos para Alivios	72,750,699.88	50,938,416.39	21,812,283.49
Totales		1,024,347,479.52	879,449,282.56	144,898,196.96

Las variaciones se deben a:

Aumentos:

- La subcuenta 55223, corresponde a donaciones recibidas por Alivio de deuda MDRI, y HIPC.
- La subcuenta 55224, corresponde a donaciones recibidas por Alivio de deuda Club de París.

Disminución:

- La subcuenta 55221, con relación al 30 de junio 2022 se debe a que se recibieron menos donaciones de organismos internacionales.

55221 Donaciones de Capital de Organismos Internacionales

El saldo de la subcuenta refleja las donaciones recibidas para atender gastos de capital, que provienen de organismos internacionales; incluye la condonación de deuda externa según acuerdos firmados con organismos internacionales.

55223 Donaciones de Capital de Organismos Externos para Alivios

El saldo de la subcuenta refleja las donaciones recibidas para atender gastos de capital, que provienen de organismos externos para alivios.

55224 Donaciones de Capital de Gobiernos Externos para Alivios

El saldo de la subcuenta refleja las donaciones recibidas para atender inversiones de capital y que provienen gobiernos externos para alivios.

NOTA 103

5531 Transferencias Corrientes del Sector Público

Son Transferencias corrientes que se reciben del Sector Público.

Código	Descripción	30/6/2023	30/6/2022	Variación
55312	Transferencias Corrientes de las Instituciones Descentralizadas	117,430,694.17	12,632,794.62	104,797,899.55
55316	Transferencias Corrientes de las Empresas Públicas No Financieras	40,000,000.00	50,000,000.00	-10,000,000.00
Totales		157,430,694.17	62,632,794.62	94,797,899.55

Las variaciones se deben a:

Aumento:

- En la subcuenta 55312 corresponde a la transferencia realizada por el Patronato Nacional de la Infancia, PANI, en cumplimiento al Decreto 157-2022, Artículo 206 de los fondos del Decreto 183-2011, Resolución DODIPANI 012-2022, y la Empresa Nacional Portuaria, así como registro de ingresos por depósitos de alivio efectuado por BANHPROVI.

Disminución:

- En la subcuenta 55316 corresponde a una disminución en las transferencias realizadas por la Empresa Nacional Portuaria.

55312 Transferencias Corrientes de las Instituciones Descentralizadas

El saldo de la subcuenta refleja el movimiento de las transferencias recibidas para atender gastos corrientes y que provienen de las Instituciones Descentralizadas.

55316 Transferencias Corrientes de las Empresas Públicas No Financieras

El saldo de la subcuenta refleja el movimiento de las transferencias para atender gastos corrientes y que provienen de las Empresas Públicas No Financieras

NOTA 104

5533 Transferencias Corrientes del Sector Privado

Son Transferencias corrientes que se reciben del Sector Privado.

Código	Descripción	30/06/2023	30/06/2022	Variación
55331	Transferencias Corrientes del Sector Privado	0.00	66,452,487.87	-66,452,487.87
Totales		0.00	66,452,487.87	-66,452,487.87

La disminución en la cuenta, con relación al 30 de junio 2022, se debe a que no se han recibido transferencias de fondos del sector privado.

NOTA 105

5542 Transferencias de Capital Recibidas del Sector Externo

Recursos originados en transacciones efectuadas por el sector externo, para el financiamiento y apoyo de proyectos de inversión, sin recibir contraprestación de bienes y servicios por parte de las instituciones receptoras, sin cargo de devolución y para aplicarse a erogaciones de capital.

Código	Descripción	30/06/2023	30/06/2022	Variación
55421	Transferencias de Capital de Organismos Internacionales	39,499,828.82	13,406,124.48	26,093,704.34
Totales		39,499,828.82	13,406,124.48	26,093,704.34

El aumento corresponde a donaciones externas recibidas de la Agencia Internacional para el Desarrollo.

55421 Transferencias de Capital de Organismos Internacionales

El saldo de la subcuenta refleja recursos de capital, percibidos de Organismos Internacionales, por transacciones sin contraprestación hacia las entidades otorgantes.

NOTA 106

5611 Ganancias

Representa los movimientos por las ganancias de diferencial cambiario generadas por la fluctuación en el factor cambiario registrado en la gestión vigente.

Código	Descripción	30/06/2023	30/06/2022	Variación
56114	Ganancias en Diferencias de Cambio	247,363,280.97	902,681,127.29	-655,317,846.32
Totales		247,363,280.97	902,681,127.29	-655,317,846.32

La variación en la disminución corresponden a la baja en la fluctuación Cambiaria generada por la revaluación de las cuentas bancarias y préstamos contratados en moneda extranjera.

56114 Ganancias en Diferencias de Cambio

El saldo de la subcuenta refleja los movimientos por las ganancias de diferencial cambiario generadas por la fluctuación en el factor cambiario registrado en la gestión vigente.

NOTA 107

5612 Ingresos Varios

Registra el movimiento de los recursos que se perciben por varios conceptos distintos a impuestos, contribuciones sociales y donaciones.

Código	Descripción	30/06/2023	30/06/2022	Variación
56121	Ingresos por Clasificar	259,168,298.80	745,114,930.34	-485,946,631.54
56123	Otros Ingresos	19,790,327.05	27,209,387.00	-7,419,059.95
Totales		278,958,625.85	772,324,317.34	-493,365,691.49

Las disminuciones se deben a:

- En la subcuenta 56121, corresponde a la reclasificación de los ingresos en el rubro que le corresponde.
- En la subcuenta 56123, con relación al 30 de junio 2022, no se registraron ingresos de los fideicomisos, debido al proceso de liquidación de los fideicomisos con base en el Decreto Ejecutivo PCM 009-2022, Decreto Legislativo 66-2022 y Acuerdo Ejecutivo 395-2022 que contiene el Reglamento para la Regulación de la Ejecución del Decreto Legislativo 66-2022 Relativo a la Rescisión y Liquidación de los Contratos o Convenios de Fideicomiso.

56121 Ingresos por reclasificar

Registra todos aquellos ingresos recaudados que está pendiente de reclasificarse a la cuenta de ingresos que corresponden según su percepción.

56123 Otros Ingresos

El saldo de la subcuenta refleja Registrar el movimiento de los recursos que se perciben por varios conceptos distintos a impuestos, contribuciones sociales y donaciones, no clasificados en ninguno de los anteriores.

NOTA 108

6111 Remuneraciones

Representa las asignaciones por retribuciones que expresan, en términos presupuestarios, gastos que se derivan de la relación del trabajador con el Estado. Estos gastos corresponden a prestación de servicios personales en calidad de empleado permanente y no permanente. Incluye las contribuciones a las entidades de seguridad social (públicos y privados), asignaciones familiares, servicios extraordinarios y contribuciones directas como compensaciones sociales, beneficios complementarios y otros adicionales no inherentes al sueldo; está integrada por las siguientes subcuentas:

Código	Descripción	30/06/2023	30/06/2022	Variación
61111	Sueldos y Salarios	26,170,657,308.20	23,392,664,278.17	2,777,993,030.03
61112	Contribuciones Patronales	3,976,476,775.98	3,691,847,576.87	284,629,199.11
61113	Prestaciones Sociales	317,053,504.81	323,349,632.14	-6,296,127.33

Código	Descripción	30/06/2023	30/06/2022	Variación
61115	Gastos de Representación	10,982,769.70	6,942,736.99	4,040,032.71
Totales		30,475,170,358.69	27,414,804,224.17	3,060,366,134.52

Las variaciones en la cuenta se deben a:

Aumentos:

- En la subcuenta 61111 por el registro de sueldos y salarios a funcionarios y empleados de la Administración Central.
- En la subcuenta 61112 por el registro de contribuciones patronales en las Instituciones de la Administración Central.
- En la subcuenta 61115 las instituciones de la Administración Central ejecutaron más gastos de representación a favor de funcionarios.

Disminución:

- En la subcuenta 61113, con relación al 30 de junio 2022, las instituciones de la Administración Central ejecutaron menos gastos por prestaciones sociales.

61111 Sueldos y Salarios

El saldo refleja las asignaciones por remuneraciones al personal, incluyendo docentes según horas cátedra y docentes con funciones en cargos administrativos; corresponden a las características individuales de los empleados y funcionarios o circunstanciales del cargo o función que desempeña: título, riesgo, jefatura, cargo administrativo, zonaje, etc.

61112 Contribuciones Patronales

El saldo refleja los gastos pagados por contribuciones patronales de la Administración Central al sistema de seguridad y previsión social en su carácter de empleador; asimismo son aportes obligatorios definidos por la Institución donde el empleado labora y al sistema que cotice.

61113 Prestaciones Sociales

El saldo refleja los gastos pagados por asistencia social al personal, como ser: seguros de riesgo de trabajo e indemnizaciones por accidentes de trabajo u otras causales legales; así como beneficios laborales otorgados por la Administración Central, y retribuciones por una sola vez originadas de prestaciones por retiro voluntario, despido y compensaciones que revisten el carácter de extraordinario.

61115 Gastos de Representación

El saldo refleja los gastos de representación pagados a altos funcionarios de las Instituciones de la Administración Central residentes en el país y al personal del Cuerpo Diplomático acreditado en el exterior.

NOTA 109

6121 Servicios Básicos

El saldo refleja los gastos ejecutados para el pago de energía eléctrica, agua, gas, transmisión de datos, radiocomunicaciones, servicios de postal, telegráfico, telefónico y otros análogos.

Código	Descripción	30/06/2023	30/06/2022	Variación
61211	Servicios Básicos	490,311,775.66	293,699,321.51	196,612,454.15
Totales		490,311,775.66	293,699,321.51	196,612,454.15

La variación en la cuenta se debe a un aumento en el registro de servicios públicos por parte de las instituciones de la Administración Central.

61211 Servicios Básicos

El saldo refleja las asignaciones destinadas a cubrir el uso de energía eléctrica, agua, gas, transmisión de datos, radiocomunicaciones, servicios de postal, telegráfico, telefónico y otros análogos.

NOTA 110

6122 Alquileres y Derechos

Representa las asignaciones destinadas al arriendo de bienes muebles e inmuebles. Incluye el alquiler de tierras y terrenos considerados como activos no producidos (tierras, recursos naturales, etc.) y los derechos sobre bienes intangibles.

Código	Descripción	30/06/2023	30/06/2022	Variación
61221	Alquileres y Derechos	902,167,615.37	182,223,385.70	719,944,229.67
Totales		902,167,615.37	182,223,385.70	719,944,229.67

La variación de la cuenta se debe a un aumento en la ejecución de gastos de alquileres y derechos, contratados por las instituciones de la Administración Central.

61221 Alquileres y Derechos

El saldo refleja las asignaciones destinadas al arriendo de bienes muebles e inmuebles y tierras y terrenos considerados como activos no producidos.

NOTA 111

6123 Mantenimiento y Reparación de Bienes

Representa las asignaciones destinadas a los servicios prestados dentro del régimen de contrato de suministro de mantenimiento y reparación de edificios, vías de comunicación, asimismo incluye contratos de servicios de limpieza y desinfección de edificios y otros bienes inmuebles.

Código	Descripción	30/06/2023	30/06/2022	Variación
61231	Mantenimiento y Reparación de Bienes	73,744,584.57	72,127,600.95	1,616,983.62
Totales		73,744,584.57	72,127,600.95	1,616,983.62

La variación en la cuenta se debe a que las instituciones registraron más gastos de mantenimiento y reparación de bienes, con mayor impacto en el Instituto Nacional Penitenciario y la secretaría de Salud.

61231 Mantenimiento y Reparación de Bienes

El saldo refleja las asignaciones destinadas a los servicios prestados dentro del régimen de contrato de suministro de mantenimiento y reparación de edificios y vías de comunicación.

NOTA 112

6124 Mantenimiento y Reparación de Maquinaria y Equipo

Representa las asignaciones destinadas a los servicios prestados dentro del régimen de contrato de suministro de mantenimiento y reparación de maquinarias y equipos, vehículos y medios de transporte en general a los efectos de su normal funcionamiento.

Código	Descripción	30/06/2023	30/06/2022	Variación
61241	Mantenimiento y Reparación de Maquinaria y Equipo	86,102,073.89	85,133,761.18	968,312.71
Totales		86,102,073.89	85,133,761.18	968,312.71

La variación en la cuenta refleja un aumento por el registro de gastos de mantenimiento ejecutados por las instituciones de la Administración Central.

61241 Mantenimiento y Reparación de Maquinaria y Equipo

El saldo refleja las asignaciones destinadas a los servicios prestados dentro del régimen de contrato de suministro de mantenimiento y reparación de maquinarias y equipos.

NOTA 113

6125 Servicios Técnicos y Profesionales

Representa las asignaciones por servicios profesionales prestados por empresas, profesionales y especialistas sin relación de dependencia con la Institución, e incluyen:

- Los servicios jurídicos, de contabilidad y auditoría, capacitación, informática, estudios, asesorías e investigaciones.
- Los servicios de terceros contratados para la realización de estudios, investigaciones y otras actividades técnico-profesionales para facilitar el funcionamiento u operación de la institución o que forman parte de un proyecto de inversión.

Código	Descripción	30/06/2023	30/06/2022	Variación
61251	Servicios Técnicos y Profesionales	1,052,775,327.80	739,781,536.03	312,993,791.77
Totales		1,052,775,327.80	739,781,536.03	312,993,791.77

La variación en la cuenta, con relación al 30 de junio 2022, es porque el Servicio de Administración de Rentas y la Comisión Reguladora de Energía Eléctrica registraron más gastos por servicios técnicos.

61251 Servicios Técnicos y Profesionales

El saldo refleja las asignaciones por servicios profesionales prestados por empresas, profesionales y especialistas sin relación de dependencia con la institución.

NOTA 114

6126 Servicios Comerciales y Financieros

Representa las asignaciones por concepto de servicios financieros y determinados servicios de carácter comercial que prestan instituciones públicas y privadas, como:

- Servicios de transporte terrestre de bienes muebles y semovientes.
- Servicio de peaje, portuarios, de estibaje y almacenamiento.
- Los trabajos de ediciones y publicaciones y los servicios de impresión y reproducción.
- Así mismo, comprende primas de seguros y comisiones a bancos u otras entidades oficiales o privadas.

Código	Descripción	30/06/2023	30/06/2022	Variación
61261	Servicios Comerciales y Financieros	548,089,268.60	334,108,346.80	213,980,921.80
Totales		548,089,268.60	334,108,346.80	213,980,921.80

La variación en la cuenta se debe a un aumento en la ejecución de gasto de la Secretaría de Seguridad y la Secretaría de Finanzas.

61261 Servicios Comerciales y Financieros

El saldo refleja las asignaciones por concepto de servicios financieros; asimismo, comprende primas de seguros y comisiones a bancos u otras entidades oficiales o privadas.

NOTA 115

6127 Pasajes, Viáticos y Otros Gastos de Viaje

Representa las asignaciones que se otorgan al personal que realiza actividades laborales fuera del lugar habitual de trabajo conforme a la normativa vigente. Incluye los gastos de pasaje, nacionales y al exterior, pagados a los empleados y empresas prestadoras de servicios.

Código	Descripción	30/06/2023	30/06/2022	Variación
61271	Pasajes, Viáticos y otros Gastos de Viaje	204,690,640.92	66,190,694.03	138,499,946.89
Totales		204,690,640.92	66,190,694.03	138,499,946.89

La variación en la cuenta se debe a un aumento en el registro de gastos de pasajes y viáticos de las Instituciones de la Administración Central.

61271 Pasajes, Viáticos y Otros Gastos de Viaje

El saldo refleja las asignaciones que se otorgan al personal que realiza actividades laborales fuera del lugar habitual de trabajo conforme a la normativa vigente. Incluye los gastos de pasaje pagados a los empleados y empresas prestadoras de servicios.

NOTA 116

6128 Impuestos, Derechos, Tasas, Gastos Judiciales y Premios

Representa los gastos de impuestos nacionales y municipales, tasas y derechos, pagados por parte de las instituciones de la Administración Central, e incluye multas y recargos por estos conceptos. Asimismo, incluye gastos por la transferencia del dominio, uso o goce de activos no producidos o de la cesión de derechos a favor de la institución, y gastos para el cumplimiento de sentencias judiciales firmes contra las instituciones de la Administración Central o en acuerdo de partes resultantes de procesos judiciales, donde estas instituciones deben hacerse cargo de cubrir gastos por juicios.

Código	Descripción	30/06/2023	30/06/2022	Variación
61281	Impuestos	2,302,897.50	521,458.80	1,781,438.70
61282	Derechos y Tasas	6,973,029.08	4,816,304.10	2,156,724.98
61283	Multas y Recargos	520,277.00	1,484.62	518,792.38
61285	Gastos Judiciales	85,517,959.17	115,882,181.46	-30,364,222.29
Totales		95,314,162.75	121,221,428.98	-25,907,266.23

Las variaciones en la cuenta se deben a:

Aumentos:

- En la subcuenta 61281 porque el Instituto Nacional de Conservación y Desarrollo Forestal y la Empresa Nacional de Artes Gráficas ejecutaron más gastos por impuestos.
- En la subcuenta 61282 se debe el registro de gastos de derechos y tasas, ejecutados en su mayoría por la Secretaría de Defensa, Secretaría de Salud y Servicio de Administración de Rentas.
- En la subcuenta 61283, con relación al 30 de junio 2022, las instituciones de la Administración Central ejecutaron más gastos.

Disminución:

- En la subcuenta 61285, con relación al 30 de junio 2022, las instituciones de la Administración Central ejecutaron menos gastos.

61281 Impuestos

El saldo de la subcuenta refleja los impuestos nacionales y municipales pagados por parte de las instituciones de las instituciones de la Administración Central, incluye multas y recargos por estos conceptos.

61282 Derechos y Tasas

El saldo de la subcuenta refleja los pagos de tasas y derechos por parte de las instituciones de la Administración Centra.

61283 Multas y Recargos

El saldo de la subcuenta refleja los pagos de multas y recargos por parte de las instituciones de la Administración Central.

61285 Gastos Judiciales

El saldo de la subcuenta refleja los gastos para el cumplimiento de sentencias judiciales firmes en contra de las Instituciones de la Administración Central o en acuerdo de partes resultantes de procesos judiciales, donde estas instituciones deben hacerse cargo de cubrir gastos por juicios. Incluye los honorarios y demás gastos.

NOTA 117

6129 Otros Servicios no Personales

Representa las asignaciones por servicios no personales no especificados en las partidas anteriores, tales como: servicios de ceremonial, protocolares, de vigilancia, deportivas, artísticas y servicios varios.

Código	Descripción	30/06/2023	30/06/2022	Variación
61291	Otros Servicios no Personales	62,266,008.40	53,493,464.83	8,772,543.57
Totales		62,266,008.40	53,493,464.83	8,772,543.57

La variación en la cuenta, con relación al 30 de junio 2022, se debe a que las instituciones de la Administración Central ejecutaron más gastos.

61291 Otros Servicios no Personales

El saldo refleja las asignaciones por servicios no personales tales como servicios de ceremonial, protocolares y servicios varios.

NOTA 118

6131 Materiales y Suministros

Representa las asignaciones para materiales y suministros consumibles necesarios para el funcionamiento de las instituciones del Sector Público. Incluye los materiales que se destinan a conservación y reparación de bienes de capital. Asimismo, incluye los bienes que se adquieren para su transformación o adjudicación posterior por aquellas instituciones que desarrollan actividades de carácter comercial, industrial o de servicios o por instituciones que venden o distribuyen elementos con fines promocionales.

Código	Descripción	30/06/2023	30/06/2022	Variación
61311	Productos Alimenticios, Agropecuarios y Forestales	1,177,644,919.65	492,734,838.15	684,910,081.50
61312	Textiles y Vestuarios	2,640,332.70	54,403.50	2,585,929.20
61313	Productos de Papel, Cartón e Impresos	774,137.63	723,506.39	50,631.24
61314	Productos de Cuero y Caucho	423,064.54	71,851.29	351,213.25
61315	Productos Químicos	382,189,068.14	212,746,940.36	169,442,127.78
61316	Productos farmacéuticos y Medicinales	0.00	563,017.28	-563,017.28
61317	Productos Metálicos	2,535,742.24	273,710.16	2,262,032.08
61318	Productos Minerales no Metálicos	6,409,234.05	36,621.10	6,372,612.95
Totales		1,572,616,498.95	707,204,888.23	865,411,610.72

Las variaciones se deben a:

Aumentos:

- En la subcuenta 61311, por el registro de gastos de alimentación, teniendo mayor impacto en el Programa de Acción Solidaria por el pago de al Programa Mundial de Alimentos (PMA) realizar la inversión social y entrega de alimentación escolar y en las Secretarías de Seguridad y Defensa por el pago de alimentación a los miembros de la policía nacional, policía militar y miembros en general de las Fuerzas Armadas de Honduras.
- En las subcuentas 61312, 61313, 61314, 61317 y 61318 se deben a la contabilización del consumo de los inventarios de las Instituciones de la Administración Central, registrado con base en el procedimiento de contabilización de bienes de consumo.

- En la subcuenta 61315 por el registro de gastos para la compra de combustible, ejecutado por las Secretarías de Seguridad y Defensa.

Disminución:

- En la subcuenta 61316, con relación al 30 de junio 2022, no se han ejecutado gastos para la compra de productos de cuero, farmacéuticos y minerales no metálicos.

61311 Productos Alimenticios, Agropecuarios y Forestales

El saldo de la subcuenta refleja los gastos ejecutados para la adquisición de bebidas y productos alimenticios, manufacturados o no, animales vivos para consumo y para experimentación, aceites, grasas animales y vegetales, forrajes y otros alimentos para animales; además, incluye productos agrícolas, ganaderos, de la silvicultura, caza y pesca. Incluye madera y productos de esta materia.

61312 Textiles y Vestuarios

El saldo de la subcuenta refleja los gastos ejecutados para la adquisición de ropa de trabajo, vestuario para hospitales, uniformes, calzados, hilados, telas de lino, algodón, seda, lana, fibras artificiales y tapices, alfombras, sábanas, toallas, sacos de fibras y otros artículos conexos de cáñamo, yute, etc. para usos generales.

61313 Productos de Papel, Cartón e Impresos

El saldo de la subcuenta refleja los gastos ejecutados para la adquisición de pulpa de madera, papel y cartón en sus diversas formas y clases, como envases y cajas de papel, productos de papel y cartón para oficinas, libros, revistas y periódicos. Incluye productos de papel y cartón para computación, imprenta y reproducción, etc.

61314 Productos de Cuero y Caucho

El saldo de la subcuenta refleja los gastos ejecutados para la adquisición de cueros crudos y cueros en sus distintos tipos, elaborados y semielaborados, hules y similares y caucho en sus distintas elaboraciones.

61315 Productos Químicos

El saldo de la subcuenta refleja los gastos ejecutados para la adquisición de gases industriales, aire líquido y comprimido, acetileno y gases refrigerantes, ácidos inorgánicos, álcalis y otros componentes inorgánicos. Sustancias químicas orgánicas básicas, alcoholes a cíclicos, fenoles (derivados de aceite de alquitrán), cetonas y quinonas. Otros elementos químicos, isótopos y compuestos radioactivos para combustible nuclear.

61317 Productos Metálicos

El saldo de la subcuenta refleja los gastos ejecutados para la adquisición de productos metálicos sin elaborar, semielaborados y manufacturados, como ser:

- Productos ferrosos y no ferrosos
- Herramientas menores
- Otros productos metálicos

61318 Productos Minerales no Metálicos

El saldo de la subcuenta refleja los gastos ejecutados para la adquisición de artículos de cerámica, vidrio, loza, porcelana y cemento; cal, yeso, asbesto y demás productos elaborados con minerales no metálicos.

NOTA 119

6132 Materiales y Suministros Diversos

Representa la ejecución de gastos para la adquisición de otros materiales y suministros utilizados en oficinas, establecimientos de enseñanza, cocinas y comedores, establecimientos hospitalarios y laboratorios, como también materiales eléctricos y de limpieza no incluidos en las partidas anteriores.

Código	Descripción	30/06/2023	30/06/2022	Variación
61321	Elementos de Limpieza y Aseo Personal	205,650.59	327,242.17	-121,591.58
61322	Útiles de Escritorio, Oficina y enseñanza	247,596.42	167,914.19	79,682.23
61323	Útiles y Materiales Eléctricos	216,824.92	138,661.11	78,163.81
61324	Utensilios de Cocina y Comedor	172,449.99	118,245.75	54,204.24
61325	Instrumental, Materiales y Suministros Médicos	165,000.00	3,592.19	161,407.81
61326	Repuestos y Accesorios	926,447.47	994,058.76	-67,611.29
61328	Útiles Deportivos, Recreativos y de Rescate	75,000.00	0.00	75,000.00
Totales		2,008,969.39	1,749,714.17	259,255.22

Las variaciones en la cuenta se deben a:

Aumentos:

- En las subcuentas 61322, 61323, 61324, 61325 y 61328, por la contabilización del consumo de los inventarios de las Instituciones de la Administración Central, registrado con base en el procedimiento de contabilización de bienes de consumo.

Disminuciones:

- En las subcuentas 61321 y 61326, con relación al 30 de junio 2022, se han ejecutado menos gastos para compra de útiles de oficina, materiales eléctricos, utensilios de cocina y accesorios.

61321 Elementos de Limpieza y Aseo Personal

El saldo de la subcuenta refleja los gastos ejecutados para la adquisición de jabones, detergentes y cloro en todas sus formas; betunes, ceras y cremas para calzado, pisos, carrocerías, vidrios y metal; preparados para desodorizar ambientes. Incluye elementos de uso personal como pañales, toallas sanitarias, etc. y utensilios de limpieza tales como cepillos, trapos en sus diversas formas, secadores, escobillones, baldes, palanganas, panas, etc.

61322 Útiles de Escritorio, Oficina y enseñanza

El saldo de la subcuenta refleja los gastos ejecutados para la adquisición de lápices, lapiceros, carpetas, reglas, punteros, broches, alfileres, engrapadoras, perforadoras, pegamentos, borradores, sellos, tizas, marcadores, etc. y demás elementos de uso común en oficinas y establecimientos de enseñanza.

61323 Útiles y Materiales Eléctricos

El saldo de la subcuenta refleja los gastos ejecutados para la adquisición de cables, llaves, interruptores, transformadores, aislantes de uso eléctrico, lámparas, tubos fluorescentes, arrancadores, baterías, acumuladores eléctricos y demás útiles y materiales eléctricos.

61324 Utensilios de Cocina y Comedor

El saldo de la subcuenta refleja los gastos ejecutados para la adquisición de sartenes, ollas, artículos de cuchillería, cucharas, tenedores, cernidores y tamices, pinzas para servir alimentos, saleros y pimenteros, tijeras de trinchar, vasos, tazas, pocillos, platos y demás utensilios de cocina y comedor, cualquiera sea el material con que se encuentren elaborados.

61325 Instrumental, Materiales y Suministros Médicos

El saldo de la subcuenta refleja los gastos ejecutados para la adquisición de instrumental menor de uso práctico y científico en medicina, cirugía, odontología, veterinaria y laboratorios, tales como jeringas, agujas, gasas, material de sutura, guantes para cirugía, vasos de precipitación pipetas, alambiques curitas, pinzas, etc.

61326 Repuestos y Accesorios

El saldo de la subcuenta refleja los gastos ejecutados para la adquisición de repuestos y accesorios menores considerados como instrumentales complementarios de máquinas y equipos. Comprende repuestos para máquinas de oficina en general, equipos de tracción, transporte y elevación, maquinarias y equipos de producción, equipos de computación (cartuchos de tinta para impresoras y fotocopadoras, discos compactos, unidades USB, mouse, etc.), casete (audio y audiovisual), etc.

61328 Útiles Deportivos, Recreativos y de Rescate

El saldo de la subcuenta refleja los gastos destinados a la adquisición de Útiles Deportivos, Recreativos y de Rescate.

NOTA 120

6167 Deterioro de Inversiones

El saldo reflejado en la gestión anterior representa el movimiento contable del deterioro o pérdida en los beneficios económicos o potencial de servicio futuros de un activo.

Código	Descripción	30/06/2023	30/06/2022	Variación
61671	Deterioro de Inversiones de Fideicomiso	0.00	602,347.15	-602,347.15
Totales		0.00	602,347.15	-602,347.15

La variación en la cuenta, con relación al 30 de junio 2022, se debe a que no se han registrado deterioros de inversiones de fideicomisos debido al proceso de liquidación de los fideicomisos con base en el Decreto Ejecutivo PCM 009-2022 y Decreto Legislativo 66-2022.

NOTA 121

6171 Pérdidas

Registra el movimiento contable de las pérdidas contingentes o el gasto de los activos que por su naturaleza son propensos a sufrir pérdidas en sus montos y valores y que la misma puede ser cuantificable.

Código	Descripción	30/06/2023	30/06/2022	Variación
61715	Perdidas en Diferencias de Cambio	742,718,315.48	272,387,736.74	470,330,578.74
Totales		742,718,315.48	272,387,736.74	470,330,578.74

La variación en la cuenta se debe al registro de asientos manuales para la contabilización de fluctuación cambiaria por la revaluación de cuentas bancarias y préstamos contratados en moneda extranjera.

61715 Pérdidas en Diferencias de Cambio

El saldo de la subcuenta refleja las pérdidas derivadas de la fluctuación cambiaria de la moneda nacional con respecto a las monedas extranjeras.

NOTA 122

6191 Baja de Activos Fijos

El saldo reflejado en la gestión anterior representa el movimiento contable de las pérdidas por descargos definitivos de bienes, realizados por las Instituciones de la Administración Central.

Código	Descripción	30/06/2023	30/06/2022	Variación
61911	Baja de Activos Fijos	162,717.32	1,384,028.76	-1,221,311.44
Totales		162,717.32	1,384,028.76	-1,221,311.44

La variación en la cuenta, con relación al 30 de junio 2022, las instituciones han registrado menos descargos definitivos de bienes.

NOTA 123

6221 Intereses de Préstamos del Sector Privado de Corto Plazo

El saldo reflejado en la gestión anterior representa las asignaciones destinadas para gastos por intereses originados por préstamos con el Sector Privado, contratados por la Administración Central.

Código	Descripción	30/06/2023	30/06/2022	Variación
62211	Intereses de Préstamos del Sector Privado de Corto Plazo	0.00	79,487,513.16	-79,487,513.16
Totales		0.00	79,487,513.16	-79,487,513.16

La variación en la cuenta, con relación al 30 de junio 2022, se debe a que no se han registrado intereses por préstamos del sector privado.

NOTA 124

6311 Intereses por Títulos y Valores de Largo Plazo

El saldo de la cuenta representa los gastos por intereses de la deuda pública interna a largo plazo, originada en la colocación de Títulos y Valores de la Administración Central.

Código	Descripción	30/06/2023	30/06/2022	Variación
63111	Intereses por Títulos y Valores Internos de Largo Plazo	2,343,826,800.76	7,068,650,205.15	-4,724,823,404.39
Totales		2,343,826,800.76	7,068,650,205.15	-4,724,823,404.39

La variación de la subcuenta se debe a una disminución en el registro de intereses, derivados de la amortización de la deuda pública interna de la Administración Central.

63111 Intereses por Títulos y Valores Internos de Largo Plazo

El saldo refleja las asignaciones destinadas para gastos por intereses de la deuda pública interna a largo plazo originada por la colocación de títulos y valores de la Administración Central.

NOTA 125

6321 Intereses de Préstamos del Sector Privado de Largo Plazo

El saldo de la cuenta representa los gastos por intereses de la deuda pública interna a largo plazo originada por préstamos contratados por la Administración Central.

Código	Descripción	30/06/2023	30/06/2022	Variación
63211	Intereses de Préstamos del Sector Privado de Largo Plazo	110,507,414.30	6,776,465.49	103,730,948.81
Totales		110,507,414.30	6,776,465.49	103,730,948.81

La variación en la subcuenta, con relación al 30 de junio 2022, se debe a un aumento en el pago de intereses, generados del contrato de crédito suscrito entre la Secretaría de Finanzas y el Banco Financiera Comercial Hondureña S.A. (FICOHSA), en conformidad con el Decreto Ejecutivo No. 154-2015.

63211 Intereses de Préstamos del Sector Privado de Largo Plazo

El saldo refleja las asignaciones destinadas para gastos por intereses de la deuda pública interna a largo plazo originada por la contratación de préstamos de la Administración Central.

NOTA 126

6322 Intereses de Préstamos del Sector Público de Largo Plazo

El saldo de la cuenta representa los gastos por intereses de la deuda pública interna a largo plazo originada por préstamos contratados por la Administración Central.

Código	Descripción	30/06/2023	30/06/2022	Variación
63221	Intereses de Préstamos de la Administración Central de Largo Plazo	2,716,929.64	57,928,624.14	-55,211,694.50
63225	Intereses de Préstamos de Empresas Públicas Financieras de Largo Plazo	769,120,538.91	0.00	769,120,538.91
Totales		771,837,468.55	57,928,624.14	713,908,844.41

Las variaciones en la cuenta se deben a:

Aumento:

- En la subcuenta 63225 se debe al registro de intereses derivados del convenio de crédito BCH-SEFIN Ley de Auxilio al Sector Productivo y a los Trabajadores ante los Efectos de la Pandemia Provocada por el COVID-19, Decreto Ejecutivo PCM-034-2020 y al registro de intereses derivados del convenio apoyo presupuestario para atender la prevención y el combate de la pandemia del COVID19 y los efectos de las lluvias ocasionadas por las tormentas tropicales ETA e IOTA, Decreto Ejecutivo PCM-013-2021.

Disminución:

- En la subcuenta 63221, con relación al 30 de junio 2022, se han registrado menos intereses del préstamo EXIMBANK CHINA.

63221 Intereses de Préstamos de la Administración Central de Largo Plazo

El saldo refleja las asignaciones destinadas para gastos por intereses de la deuda pública interna a largo plazo originada por la contratación de préstamos de la Administración Central.

63225 Intereses de Préstamos de Empresas Públicas Financieras de Largo Plazo

El saldo refleja las asignaciones destinadas para gastos por intereses de la deuda pública interna a largo plazo originada por la contratación de préstamos a las Empresas Públicas Financieras.

NOTA 127

6323 Comisiones y Gastos de Endeudamiento Público de Largo Plazo

Representa el gasto de la deuda pública interna, originado por comisiones multas, estampillas y otros gastos.

Código	Descripción	30/06/2023	30/06/2022	Variación
63231	Comisiones y Gastos de Endeudamiento Público de Largo Plazo	317,916,274.60	409,667,388.48	-91,751,113.88
Totales		317,916,274.60	409,667,388.48	-91,751,113.88

La variación en la cuenta se debe a una disminución en el registro del servicio de la deuda por comisiones y gastos de préstamos de la Administración Central.

63231 Comisiones y Gastos de Endeudamiento Público de Largo Plazo

El saldo refleja las asignaciones destinadas para gastos por comisiones y otros gastos de la deuda pública interna y externa a largo plazo.

NOTA 128

6325 Intereses, Comisiones y Otros Gastos de Deuda Pública Externa de Largo Plazo

Representa las asignaciones para el pago de intereses, comisiones y otros gastos de la deuda externa a largo plazo de Instituciones del Sector Público, representada por Títulos y Valores y Convenios de Préstamos.

Código	Descripción	30/06/2023	30/06/2022	Variación
63251	Intereses de Deuda Pública Externa de Largo Plazo	4,114,834,663.44	2,860,172,488.79	1,254,662,174.65
63252	Comisiones de Deuda Pública Externa de Largo Plazo	152,560,241.02	154,314,809.33	-1,754,568.31
63254	Intereses Por Alivios Externos de Largo Plazo	117,436,283.65	125,432,701.91	-7,996,418.26

Código	Descripción	30/06/2023	30/06/2022	Variación
63255	Comisiones Por Alivios Externos de Largo Plazo	50,592,435.31	52,429,345.47	-1,836,910.16
Totales		4,435,423,623.42	3,192,349,345.50	1,243,074,277.92

Las variaciones en la cuenta se deben a:

Aumento:

- En la subcuenta 63251 por el registro de intereses de deuda pública externa de la Administración Central.

Disminuciones:

- En la subcuenta 63252, con relación al 30 de junio 2022, se ejecutaron menos gastos por comisiones de deuda pública externa de la Administración Central.
- En las subcuentas 63254 y 63255, con relación al 30 de junio 2022, se ejecutaron menos gastos por intereses y comisiones de alivios externos de la Administración Central.

63251 Intereses de Deuda Pública Externa de Largo Plazo

El saldo de la subcuenta refleja el gasto ejecutado por intereses, originados de los convenios de deuda pública externas a largo plazo.

63252 Comisiones de Deuda Pública Externa de Largo Plazo

El saldo de la subcuenta refleja el gasto ejecutado por comisiones, originadas de los convenios de deuda pública externas a largo plazo.

63254 Intereses por Alivios Externos de Largo Plazo

El saldo de la subcuenta refleja el gasto ejecutado por intereses originados de los convenios de alivios externos de largo plazo.

63255 Comisiones por Alivios Externos de Largo Plazo

El saldo de la subcuenta refleja el gasto ejecutado por comisiones originados de los convenios de alivios externos de largo plazo.

NOTA 129

6411 Donaciones Corrientes al Sector Público

El saldo de la cuenta representa las asignaciones por donaciones sin contraprestación, destinadas a financiar gastos corrientes de Instituciones del Sector Público.

Código	Descripción	30/06/2023	30/06/2022	Variación
64116	Donaciones Corrientes a Empresas Públicas No Financieras	5,578,000.00	0.00	5,578,000.00
Totales		5,578,000.00	0.00	5,578,000.00

La variación en la cuenta se debe al registro de transferencias de fondos al Instituto Hondureño de Mercadeo Agrícola (IHMA), como apoyo presupuestario y financiero, según convenio suscrito con la Alcaldía Municipal del Distrito Central.

NOTA 130

6412 Donaciones Corrientes al Sector Externo

El saldo de la cuenta representa las asignaciones por donaciones sin contraprestación, destinadas a financiar gastos corrientes de Instituciones del Sector Público.

Código	Descripción	30/06/2023	30/06/2022	Variación
64123	Donaciones Corrientes a Gobiernos Externos	0.00	588,594.10	-588,594.10
Totales		0.00	588,594.10	-588,594.10

La variación en la cuenta, con relación al 30 de junio 2022, se debe a que no se ha registrado ejecución financiera del Fideicomiso Sistema Tecnológico y Logístico debido al proceso de liquidación de los fideicomisos con base en el Decreto Ejecutivo PCM 009-2022 y Decreto Legislativo 66-2022.

NOTA 131

6431 Transferencias Corrientes al Sector Público

El saldo de la cuenta representa las asignaciones por transferencias sin contraprestación destinadas a financiar gastos corrientes de instituciones del sector público.

Código	Descripción	30/06/2023	30/06/2022	Variación
64311	Transferencias Corrientes a la Administración Central	0.00	128,964,481.11	-128,964,481.11
64312	Transferencias Corrientes a Instituciones Descentralizadas	3,662,955,229.27	3,423,742,356.79	239,212,872.48
64316	Transferencias Corrientes a Empresas Públicas No Financieras	568,205,378.40	28,503,774.80	539,701,603.60
64317	Transferencias Corrientes a Empresas de Seguridad Social	354,039,906.00	273,693,634.34	80,346,271.66
64318	Transferencias Corrientes a Gobiernos Locales	314,144,685.73	137,682,941.37	176,461,744.36
64319	Transferencias Corrientes a Otras Instituciones del Gobierno Central	1,556,226,962.00	1,220,164,734.47	336,062,227.53
Totales		6,455,572,161.40	5,212,751,922.88	1,242,820,238.52

Las variaciones en la cuenta se deben a:

Aumentos:

- En la subcuenta 64312, por el registro de transferencias a Instituciones Descentralizadas para cubrir pagos de planilla y gastos de funcionamiento.
- En la subcuenta 64316, por el registro de transferencias a favor de: la Empresa de Correos de Honduras, el Ferrocarril Nacional de Honduras y la Suplidora Nacional de Productos Básicos; para el pago de gastos de funcionamiento.
- En la subcuenta 64317, la Secretaría de Defensa realizó transferencias para cubrir nivelaciones de pensiones y ordenanza militar del Instituto de Previsión Militar.
- En la subcuenta 64318, por registro transferencia a las Alcaldías Municipales de los departamentos de Choluteca, Lempira, Yoro e Intibucá, para pago de prestaciones de servicios de salud de primer nivel en sus municipios; y para el Programa Interinstitucional de Reforestación y Protección de Cuencas, hidrográficas en los departamentos de La Paz, Copán y Ocotepeque.
- En la subcuenta 64319 por el registro de transferencias al Hospital Escuela, a través de la Secretaría de Salud.

Disminución:

- En la subcuenta 64311, con relación al 30 de junio 2022, no se ha registrado ejecución financiera del Fideicomiso Temporal para la Administración del Fondo de Protección y Seguridad Poblacional; debido al proceso de liquidación de los fideicomisos con base en el Decreto Ejecutivo PCM 009-2022 y Decreto Legislativo 66-2022.

64312 Transferencias Corrientes a Instituciones Descentralizadas

El saldo de la cuenta representa las asignaciones por transferencias sin contraprestación destinadas a financiar gastos corrientes de Instituciones Descentralizadas.

64316 Transferencias Corrientes a Empresas Públicas No Financieras

El saldo de la cuenta representa las asignaciones por transferencias sin contraprestación destinadas a financiar gastos corrientes de Empresas Públicas No Financieras.

64317 Transferencias Corrientes a Empresas de Seguridad Social

El saldo de la cuenta representa las asignaciones por transferencias sin contraprestación destinadas a financiar gastos corrientes de Empresas de Seguridad Social.

64318 Transferencias Corrientes a Gobiernos Locales

El saldo de la cuenta representa las asignaciones por transferencias sin contraprestación destinadas a financiar gastos corrientes de Gobiernos Locales.

64319 Transferencias Corrientes a Otras Instituciones del Gobierno Central

El saldo de la cuenta representa las asignaciones por transferencias sin contraprestación destinadas a financiar gastos corrientes de Otras Instituciones del Gobierno Central.

NOTA 132

6432 Transferencias Corrientes al Sector Externo

El saldo de la cuenta representa las asignaciones por transferencias corrientes a Países extranjeros y por cuotas regulares y extraordinarias a Organismos Internacionales que realiza el País en calidad de miembro afiliado.

Código	Descripción	30/06/2023	30/06/2022	Variación
64321	Transferencias a Organismos Internacionales	256,099,184.47	75,853,486.10	180,245,698.37
Totales		256,099,184.47	75,853,486.10	180,245,698.37

La variación de la cuenta, con relación al 30 de junio 2022, se debe al registro transferencias como pago de membrecías anuales a favor de el Centro Regional de Asistencia Técnica para Centroamerica, Panamá y República Dominicana (CAPTAC-DR), al Foro Global de Transparencia e Intercambio de Información en Asuntos Fiscales y al Organismo Internacional Regional de Sanidad Agropecuaria.

64321 Transferencias a Organismos Internacionales

El saldo refleja las asignaciones por cuotas regulares y extraordinarias a organismos internacionales que realiza el país en calidad de miembro afiliado.

NOTA 133

6433 Transferencias Corrientes al Sector Privado

Representa las transferencias para atender gastos corrientes a favor de personas naturales o jurídicas del Sector Privado, beneficios de previsión (jubilaciones y pensiones), becas de estudio y de investigación, transferencias para el desarrollo de actividades profesionales y de investigación y ayudas a personas de escasos recursos.

Código	Descripción	30/06/2023	30/06/2022	Variación
64331	Transferencias Corrientes para Prestaciones de la Seguridad Social	155,178,763.66	135,717,211.44	19,461,552.22
64332	Transferencias Corrientes para Becas y Beneficios Especiales	189,737,898.04	62,532,077.51	127,205,820.53
64333	Transferencias Corrientes para Prestaciones de Asistencia Social	1,611,439,279.69	1,027,086,202.50	584,353,077.19
Totales		1,956,355,941.39	1,225,335,491.45	731,020,449.94

Los aumentos en la cuenta se deben a:

- En la subcuenta 64331 por el registro de transferencia de la Secretaría de Defensa, para el pago de beneficios a los veteranos de guerra.
- En la subcuenta 64332 por transferencias registradas por la Secretaría de Defensa para el pago de becas nacionales y en el exterior; y por la Secretaría de Seguridad para el pago de becas a aspirantes a agentes de policía del Instituto Técnico Policial.

- En la subcuenta 64333, por transferencias registradas por la Secretaría de Agricultura y Ganadería realizó transferencias bancarias a la Fundación para el Desarrollo Empresarial-FUNDER; y la Secretaría de Energía para el pago de subsidio de consumo menor y el Programa de Acción Solidaria.

64331 Transferencias Corrientes para Prestaciones de la Seguridad Social

El saldo de la subcuenta refleja las transferencias en efectivo, de carácter permanente y obligatorio, efectuadas a personas naturales.

64332 Transferencias Corrientes para Becas y Beneficios Especiales

El saldo de la subcuenta refleja las transferencias para financiar becas a estudiantes y/o investigadores en el territorio nacional o en el exterior.

64333 Transferencias Corrientes para Prestaciones de Asistencia Social

El saldo de la subcuenta refleja las transferencias en efectivo o en especie que tienen por objeto proteger a toda o parte de la población o segmentos específicos de la misma frente a ciertos riesgos sociales.

NOTA 134

6441 Transferencias de Capital al Sector Público

Representa las asignaciones por transferencias destinadas a financiar gastos de capital de las Instituciones Públicas.

Código	Descripción	30/06/2023	30/06/2022	Variación
64412	Transferencias de Capital a Instituciones Descentralizadas	311,773,374.00	130,161,268.00	181,612,106.00
64416	Transferencias de Capital a Empresas Públicas No Financieras	1,155,371,591.30	0.00	1,155,371,591.30
64418	Transferencias de Capital a Gobiernos Locales	3,586,760,941.47	1,608,291,898.94	1,978,469,042.53
Totales		5,053,905,906.77	1,738,453,166.94	3,315,452,739.83

Los aumentos en la cuenta se deben a:

- En la subcuenta 64412 la Secretaría de Educación registró transferencias a favor de la Universidad Nacional de Ciencias Forestales como parte del programa de inversión y al Instituto Nacional Agrario, en concepto de adquisición de terrenos.
- En la subcuenta 64416, por el registro de transferencias otorgadas a la Empresa Hondureña de Telecomunicaciones para financiar planes, programas y proyectos para facilitar prioritariamente el acceso universal a todos los habitantes del territorio nacional, a la Empresa Nacional de Energía Eléctrica, correspondiente a la regularización de pagos directos correspondiente al contratos de préstamos JICA y a la Empresa de Correos de Honduras para el proyecto denominado Fortalecimiento del Servicio Postal Hondureño.
- En la subcuenta 64418, por transferencias registradas por la Secretaría de Gobernación registró a favor de los Gobiernos Locales y transferencias de la Secretaría de Infraestructura y Transporte para la ejecución del proyecto caminos productivos.

64412 Transferencias de Capital a Instituciones Descentralizadas

El saldo de la subcuenta refleja las transferencias destinadas a financiar gastos de capital de las Instituciones Descentralizadas.

64416 Transferencias de Capital a Empresas Públicas No Financieras

El saldo de la subcuenta refleja las transferencias destinadas a financiar gastos de capital de las Empresas Públicas No Financieras.

64418 Transferencias de Capital a Gobiernos Locales

El saldo de la subcuenta refleja las transferencias destinadas a financiar gastos de capital de los Gobiernos Locales.

NOTA 135

6443 Transferencias de Capital al Sector Privado

Representa las asignaciones por transferencias para atender gastos de capital a favor de entidades sin fines de lucro, empresas privadas y cooperativas. Incluye subvenciones para equipamiento de investigación y ayuda a personas de escasos recursos para la adquisición de bienes de capital en general.

Código	Descripción	30/06/2023	30/06/2022	Variación
64431	Transferencias de Capital para Prestaciones de la Seguridad Social	130,035,324.98	500,000.00	129,535,324.98
Totales		130,035,324.98	500,000.00	129,535,324.98

La variación en la cuenta se debe al registro de gastos ejecutados por el Programa Nacional de Desarrollo Rural y Urbano Sostenible para la compra de silos metálicos para almacenamiento y conservación de granos básicos, construcción de invernaderos y sistemas de riego en diferentes departamentos del país y construcción de vivienda social en el departamento de Ocotepeque.

64431 Transferencias de Capital para Prestaciones de la Seguridad Social

El saldo de la subcuenta refleja las transferencias destinadas a ayudar a las personas que son víctimas de incendios, inundaciones, terremotos y otros desastres para reponer los bienes de capital destruidos en dichos desastres naturales.

NOTA 136

6451 Subsidios Corrientes al Sector Público

El saldo de la cuenta representa las asignaciones por subsidios que se realizan a las empresas públicas (financieras y no financieras) que se destinarán a cubrir gastos operativos que tienen por objetivo compensar la diferencia entre costo y el precio de mercado del bien o servicio. La finalidad es sostener un precio o tarifa para que los consumidores no se vean afectados en sus ingresos.

Código	Descripción	30/06/2023	30/06/2022	Variación
64511	Subsidios Corrientes al Sector Público	3,006,772,797.61	43,264,211.00	2,963,508,586.61
Totales		3,006,772,797.61	43,264,211.00	2,963,508,586.61

El aumento en la cuenta se debe a transferencias registradas por la Secretaría de Salud a favor del Servicio Autónomo de Acueductos y Alcantarillados y por la Secretaría de Energía a favor de la Empresa Nacional de Energía Eléctrica para el pago de los diferentes subsidios otorgados a los clientes de esta empresa.

64511 Subsidios Corrientes al Sector Público

Asignaciones por subsidios que se realizan a las empresas públicas (financieras y no financieras) que se destinarán a cubrir gastos operativos que tienen por objetivo compensar la

diferencia entre costo y el precio de mercado del bien o servicio. La finalidad es sostener un precio o tarifa para que los consumidores no se vean afectados en sus ingresos.

NOTA 137

6452 Subsidios Corrientes al Sector Privado

El saldo de la cuenta representa las transferencias corrientes sin contrapartida que las Instituciones otorgan en calidad de subsidio a las empresas privadas (financieras y no financieras) en función de los niveles de su actividad productiva o de las cantidades o valores de los bienes y servicios que producen, venden, exportan o importan.

Código	Descripción	30/06/2023	30/06/2022	Variación
64521	Subsidios Corrientes al Sector Privado	64,708,956.29	303,736,670.22	-239,027,713.93
Totales		64,708,956.29	303,736,670.22	-239,027,713.93

La variación en la cuenta, con relación al 30 de junio 2022, se debe a una disminución en el registro de subsidios para establecer un precio fijo de venta de gas licuado de petróleo (GLP) para cilindros domésticos.

64521 Subsidios Corrientes al Sector Privado

Asignaciones por subsidios que se realizan a las empresas privadas que se destinarán a cubrir gastos operativos que tienen por objetivo compensar la diferencia entre costo y el precio de mercado del bien o servicio. La finalidad es sostener un precio o tarifa para que los consumidores no se vean afectados en sus ingresos.

NOTA 138

6461 Subsidios de Capital al Sector Público

El saldo de la cuenta representa las transferencias de capital que se otorgan sin contrapartida y calidad de subsidio a las Instituciones del Sector Público.

Código	Descripción	30/06/2023	30/06/2022	Variación
64611	Subsidios de Capital al Sector Público	2,000,000,000.00	0.00	2,000,000,000.00
Totales		2,000,000,000.00	0.00	2,000,000,000.00

La variación en la cuenta, con relación al 30 de junio 2022, la Secretaría de Agricultura y Ganadería registró a favor del Banco Nacional de Desarrollo Agrícola (BANADESA), para atender emergencia alimentaria, declarada mediante decreto ejecutivo PCM-10-2022.

64611 Subsidios de Capital al Sector Público

Asignaciones por subsidios que se realizan a las empresas públicas (financieras y no financieras) que se destinarán a cubrir gastos de capital a favor de la población nacional.

NOTA 139

6513 Otros Gastos Corrientes

El saldo de la cuenta representa las asignaciones destinadas a financiar los gastos de funcionamiento del Congreso Nacional de la República, de la Presidencia de la República, Ministerio Público y de la Corte Suprema de Justicia, de acuerdo con disposiciones de la Constitución de la República.

Código	Descripción	30/06/2023	30/06/2022	Variación
65131	Gastos Corrientes de Otras Instituciones del Gobierno Central	3,102,816,131.51	3,109,031,565.31	-6,215,433.80
65132	Gastos Corrientes de la Presidencia de la Republica	296,872,927.36	151,060,683.33	145,812,244.03
Totales		3,399,689,058.87	3,260,092,248.64	139,596,810.23

Las variaciones en la cuenta se deben a:

Aumento:

- En la subcuenta 65132, con relación al 30 de junio 2022, la Presidencia de la República ejecutó más gastos corrientes.

Disminución:

- En la subcuenta 65131 es porque en la presente gestión la Secretaría de Defensa y la Unidad Especial de Protección ejecutaron gastos corrientes al cierre.

65131 Gastos Corrientes de Otras Instituciones del Gobierno Central

El saldo de la subcuenta refleja los gastos ejecutados por la Congreso Nacional de la República, Ministerio Público y de la Corte Suprema de Justicia, destinados a financiar los gastos de funcionamiento.

65132 Gastos Corrientes de la Presidencia de la República

El saldo de la subcuenta refleja los gastos ejecutados por la Presidencia de la República, destinados a financiar los gastos de funcionamiento.

NOTA 140

6514 Otros Gastos de Capital

El saldo de la cuenta representa las asignaciones destinadas a financiar los gastos de capital del Congreso Nacional de la República, de la Presidencia de la República, Ministerio Público y de la Corte Suprema de Justicia, de acuerdo con disposiciones de la Constitución de la República.

Código	Descripción	30/06/2023	30/06/2022	Variación
65141	Gastos de Capital de Otras Instituciones del Gobierno Central	658,826,938.00	599,423,088.00	59,403,850.00
Totales		658,826,938.00	599,423,088.00	59,403,850.00

La variación en la cuenta, con relación al 30 de junio 2022, es porque el Poder Judicial ha ejecutado más gastos de capital.

65141 Gastos de Capital de Otras Instituciones del Gobierno Central

El saldo de la subcuenta refleja los gastos ejecutados por la Congreso Nacional de la República, Ministerio Público y de la Corte Suprema de Justicia, destinadas a financiar los gastos de capital.

NOTA 141

6517 Gastos para Atención de Desastres o Emergencias

El saldo de la cuenta representa las asignaciones para gastos imprevistos que serán autorizados por el poder ejecutivo de acuerdo con las disposiciones legales respectivas.

Código	Descripción	30/06/2023	30/06/2022	Variación
65171	Gastos para Atención de Desastres Naturales o Emergencias	6,750,000.00	48,620,397.00	-41,870,397.00
Totales		6,750,000.00	48,620,397.00	-41,870,397.00

La variación en la cuenta, con relación al 30 de junio 2022, las instituciones han registrado menos gastos para atención de desastres naturales o emergencias.

NOTA 142

Pasivos Contingentes

Los pasivos contingentes son:

1. Una obligación posible, surgida a raíz de sucesos pasados, cuya existencia ha de ser confirmada por eventos futuros que no están enteramente bajo el control del Gobierno;
2. La obligación presente que no es probable que requiera una salida de recursos, o que el importe de la obligación no puede medirse de forma fiable.

Los pasivos contingentes no se registran en los Estados Financieros, pero requieren de revelación; y pueden ser clasificados en las siguientes categorías:

1. Pasivos que no son consecuencia de obligaciones contractuales tales como Demandas Judiciales, Desastres Naturales.

Demandas en Proceso de Ejecución por el Estado de Honduras

Con base en el Informe remitido por la Procuraduría General de la República (PGR) se detallan las demandas en proceso de ejecución por el Estado de Honduras; en las Oficinas Regionales de la PGR se cuantifican las activas hasta el 31 de diciembre 2022.

No.	Oficinas PGR	No. Demandas Pendientes de Ejecución por el Estado	Cuantía
1	Tegucigalpa	599	822,804,993.96
2	San Pedro Sula	272	856,324,656.78
3	Santa Bárbara	26	19,616,720.42
4	La Ceiba	66	58,380,726.70
5	Comayagua	158	54,968,663.50
6	Choluteca	106	63,671,577.54
7	Danlí	59	48,778,047.76
8	Gracias, Lempira	15	395,338.63
9	Santa Rosa de Copán	132	34,339,091.44
10	Olanchito	108	56,693,902.62
11	Juticalpa	155	164,356,498.82
Total		1,696	2,180,330,218.17

2. Las obligaciones que resultan de los contratos u otras acciones legales del estado, tales como Garantías Gubernamentales, Asociaciones Público - Privadas, Garantías de Sub - Nacionales y Empresas Públicas

Proyecto	Descripción del Proyecto	Tipo de Compromiso	Descripción de Términos
Corredor Logístico	Es un acuerdo adjudicado a la concesionaria Vial Honduras S.A. de CV para la construcción, operación y mantenimiento de un peaje en los tramos de Goascorán-Villa de San Antonio y Tegucigalpa- San Pedro Sula- Puerto Cortes. Este acuerdo es un modelo de la concesión de un derecho al operador	Ingresos Mínimos Anuales Garantizados (IMAG)	Garantiza ingresos de peajes al concesionario privado por 15 años en montos que varían de \$ 18,213,652 a \$ 33,225,280 iniciando en 2015 a 2029
Carretera Obispo	Es un contrato de Servicios adjudicado a la Constructora William y Molina S.A. de C.V. para la construcción de la carretera el Obispo-Empalme con carretera a la Esperanza, Rehabilitación San Miguelito-San Juan, Bacheo San Juan-Gracias, Santa Rosa de Copan y mantenimiento de la Carretera desde la Esperanza hasta Santa Rosa de Copán.	Es una garantía financiera	Por medio del Decreto No. 99-2012 se autoriza al Poder Ejecutivo para que, a través de la Secretaría de Estado en el Despacho de Finanzas, otorgue garantía soberana del Estado a el Inversionista Privado que sea contratado para el desarrollo del Proyecto, conforme a los términos establecidos en el Contrato aprobado en este Decreto.
Siglo XXI	Es un contrato adjudicado al Consorcio S.P.S. SIGLO XXI para la Construcción, Administración, Financiamiento, Mantenimiento y Transferencias de las Obras de Infraestructura y Mejoramiento de la Red Vial de San Pedro Sula. Este acuerdo es un Modelo de Concesión del Derecho de Uso al Operador	Ingresos Mínimos Anuales Garantizados (IMAG)	Garantiza Ingresos de Peaje al Concesionario por 15 Años, con garantías a favor del Estado, con un Monto referencial de la inversión de L.1,845,637,424.82, iniciando en 2015-2029
Aeropuerto Internacional de Palmerola	Es un contrato adjudicado a Palmerola Internacional Airport S.A. para el Diseño, Construcción, Financiamiento, Operación y, Mantenimiento del Aeropuerto. Este acuerdo es un Modelo de Concesión del Derecho de Uso al Operador	Contingentes Implícita por terminación de Contrato	Por medio del decreto ejecutivo 016-2016 tiene garantías de cumplimiento del contrato del 5% del Monto referencial de \$ 87,148,311.90; garantía de cumplimiento de construcción de obras 10% del monto referencial y garantía de expropiaciones

Proyecto	Descripción del Proyecto	Tipo de Compromiso	Descripción de Términos
Centro Cívico Gubernamental	Es un Contrato adjudicado al Concesionario "Desarrolladora y Operadora de Infraestructura de Honduras S.A. de C.V.; para el Diseño y Construcción de las Obras, Conservación de los Edificios; bajo la modalidad de Fideicomiso administrado por Banco LAFISE	Contingentes Implícita por terminación de Contrato	Por medio del decreto ejecutivo PCM-062-2013 y Decreto Legislativo No 307-2013 tiene garantías de cumplimiento del contrato; con un Monto de Inversión Referencial \$ 213,143,840.00

TEGUCIGALPA M.D.C. 03 DE JULIO DEL 2023

FIRMA: _____

NOMBRE:

CONTADOR GENERAL DE LA REPÚBLICA

NOTAS AL ESTADO DE CAMBIOS EN LOS ACTIVOS NETOS/ PATRIMONIO NETO AL 30 DE JUNIO 2023

El Estado de Cambios en los Activos Netos/ Patrimonio Neto refleja el incremento o disminución sufrido en los activos netos durante el período. El cambio global en los activos netos/patrimonio representa el importe total de los resultados (ahorro o desahorro) del período, otros ingresos y gastos reconocidos directamente como cambios en los activos netos/patrimonio.

NOTA 1

Cambios en políticas Contables/ Corrección de Errores

El valor de L-9,675,116,483.40 reflejado en la columna de Resultados, representa el déficit generado por las diferencias entre los recursos y gastos acumulados de periodos anteriores y los ajustes a operaciones contables registrados del 01 de enero al 30 de junio 2023, por: devolución de Impuestos Tributarios percibidos de años anteriores con base en resoluciones emitidas por el Servicio de Administración de Rentas y la Secretaría de Finanzas, devoluciones de fondos externos remanentes, con base en el procedimiento aprobado para su registro, entre otras.

NOTA 2

Incremento/ Disminución de Capital

El valor de L4,278,801,294.59 refleja el aumento en la cuenta contable 3111 Capital, por el registro del Patrimonio Neto de las Instituciones Descentralizadas y Empresas Públicas reflejado en los Estados Financieros del 31 de diciembre 2022 y remitidos a la Contaduría General de la República con base en las Normas para el Cierre Contable del ejercicio fiscal 2022.

NOTA 3

Incremento/ Disminución de Reservas

El valor de L-270,117,224.84 refleja la disminución en la cuenta contable 3122 Reservas de Fideicomisos, por los ajustes contables registrados en el proceso de liquidación de los fideicomisos con base en el Decreto Ejecutivo PCM 009-2022, Decreto Legislativo 66-2022 y Acuerdo Ejecutivo 395-2022 que contiene el Reglamento para la Regulación de la Ejecución del Decreto Legislativo 66-2022 Relativo a la Rescisión y Liquidación de los Contratos o Convenios de Fideicomisos.

NOTA 4

Resultados del Período

El valor de L9,375,436,854.89 refleja el superávit entre los Ingresos y Gastos del 01 de enero al 30 de junio 2023. Para este período los ingresos totales aumentaron en L3,038,567,749.50; sin embargo, los gastos relacionados con remuneraciones, las transferencias corrientes y de capital al sector público; así como los subsidios corrientes y de capital al sector público aumentaron en mayor proporción que los ingresos.

TEGUCIGALPA M.D.C. 03 DE JULIO DEL 2023

FIRMA: _____

NOMBRE:

CONTADOR GENERAL DE LA REPÚBLICA

NOTAS AL ESTADO DE FLUJOS DE EFECTIVO AL 30 DE JUNIO DEL 2023

El Estado de Flujos de Efectivo por actividades de operación, inversión y financiamiento se presenta por el método Indirecto, en que el resultado (ahorro y desahorro) se corrige por los efectos de las transacciones no monetarias, por todo tipo de partidas de pago diferido o acumulaciones (o devengos) de cobros o pagos de operación en efectivo pasados o futuros y las partidas de ingresos o gastos asociadas con flujos de efectivo de inversión o financiamiento.

I. FLUJOS DE EFECTIVO POR ACTIVIDADES DE OPERACIÓN

A. INCREMENTOS

NOTA 1

En la cuenta 2111 Cuentas Por Pagar, el valor que refleja la variación de L.1,737,104,088.13 representa incremento de efectivo por las deudas a proveedores y contratistas pendientes de pago originadas por el devengo en el periodo que se informa

Código	Descripción	30/06/2023	30/06/2022	Variación
21111	Cuentas por Pagar Comerciales	1,590,493,498.73	400,908,962.81	1,189,584,535.92
21112	Cuentas por Pagar Contratistas	1,004,864,808.41	17,807,139.83	987,057,668.58
21113	Cuentas por Pagar de Otras Instituciones del Gobierno Central	0.00	186,507,409.21	-186,507,409.21
21115	Cuentas por Pagar Fideicomisos	0.00	253,030,707.16	-253,030,707.16
Totales		2,595,358,307.14	858,254,219.01	1,737,104,088.13

NOTA 2

En la cuenta 2115 Donaciones, Transferencias y Subsidios Por Pagar, el valor que refleja la variación de L.2,459,490,340.86 representa el incremento de efectivo por las transferencias otorgadas por el Gobierno a las diferentes instituciones del sector público y los subsidios que otorga a terceros que están pendientes de pago, originados por el devengo en el periodo que se informa.

Código	Descripción	30/06/2023	30/06/2022	Variación
21154	Transferencias por Pagar al Sector Público	2,184,342,286.34	1,076,042,669.20	1,108,299,617.14
21155	Transferencias por Pagar al Sector Privado	267,904,417.92	109,131,277.98	158,773,139.94
21156	Transferencias por Pagar al Sector Externo	160,500,985.13	3,468,321.31	157,032,663.82
21157	Subsidios por Pagar al Sector Público	1,177,960,794.71	0.00	1,177,960,794.71
21158	Subsidios por Pagar al Sector Privado	0.00	142,575,874.75	-142,575,874.75
Totales		3,790,708,484.10	1,331,218,143.24	2,459,490,340.86

NOTA 3

En la cuenta 2131 Fondos de Tercero en Custodia y Garantía el valor que refleja la variación de L.2,513,591,052.73 representa incremento de efectivo por valores propiedad de terceros, recibidos en custodia para su devolución posterior, fondos de las Instituciones Descentralizadas, Empresas Públicas y Universidades que operan con la Cuenta Única de la Tesorería.

Código	Descripción	30/06/2023	30/06/2022	Variación
21311	Fondos de Terceros Recibidos en Custodia	26,510,759.97	23,967,948.56	2,542,811.41
21312	Fondos de Terceros Recibidos en Garantía	82,447,845.62	77,230,212.87	5,217,632.75
21313	Fondos de Terceros en la CUT	5,098,541,100.92	2,582,544,259.81	2,515,996,841.11
21314	Embargos Judiciales en Custodia	253,906,373.84	264,072,606.38	-10,166,232.54
Totales		5,461,406,080.35	2,947,815,027.62	2,513,591,052.73

B. DISMINUCIONES

NOTA 4

En la cuenta 1151 Bienes Inventariables, el valor que refleja la variación de L.3,842,303,080.80 representa disminución de efectivo por la adquisición de materiales y suministros para ser utilizadas por las instituciones de la Administración Central para el desarrollo de actividades diarias.

Código	Descripción	30/06/2023	30/06/2022	Variación
11512	Materiales y Suministros	5,978,577,276.25	4,371,058,746.64	1,607,518,529.61
11513	Medicamentos	6,605,650,207.04	4,370,865,655.85	2,234,784,551.19
Totales		12,584,227,483.29	8,741,924,402.49	3,842,303,080.80

NOTA 5

En la cuenta 2113 Aportes y Retenciones Por Pagar, el valor que refleja la variación de L.-1,051,020,064.92 representa la disminución de efectivo por el pago de las obligaciones patronales, obligaciones de prestaciones sociales y otras retribuciones al personal, que se cancelaron en el periodo que se informa.

Código	Descripción	30/06/2023	30/06/2022	Variación
21131	Contribuciones Patronales por Pagar	3,254,045,885.90	4,311,775,496.42	-1,057,729,610.52
21133	Beneficios y Compensaciones por Pagar	25,593,163.88	10,170,354.43	15,422,809.45
21134	Deducciones por Pagar	1,422,692,441.46	1,411,665,399.44	11,027,042.02
21135	Garantías por Pagar	72,000.00	289,276.31	-217,276.31
21136	Retenciones a Productores por Pagar Fideicomisos	0.00	1,248,669.00	-1,248,669.00
21137	Retenciones a Funcionarios y Empleados por Pagar Fideicomisos	0.00	297,541.29	-297,541.29
21138	Garantía por Pagar Fideicomisos	0.00	17,976,819.27	-17,976,819.27
Totales		4,702,403,491.24	5,753,423,556.16	-1,051,020,064.92

NOTA 6

En la cuenta 2143 Contribuciones y Deducciones Por Pagar de Ejercicios Anteriores, el valor que refleja la variación de L.-748,675,776.81 representa la disminución, por el pago de las obligaciones patronales, deducciones a empleados y prestaciones sociales pendientes de pago originadas por el devengo de sueldos y salarios en ejercicios anteriores.

Código	Descripción	30/06/2023	30/06/2022	Variación
21431	Contribuciones Patronales por Pagar de Ejercicios Anteriores	181,148,416.35	971,254,795.26	-790,106,378.91
21433	Beneficios y Compensaciones por Pagar de Ejercicios Anteriores	60,482,839.56	19,052,237.46	41,430,602.10

Código	Descripción	30/06/2023	30/06/2022	Variación
21434	Deducciones por Pagar de Ejercicios Anteriores	95,539.33	95,539.33	0.00
Totales		241,726,795.24	990,402,572.05	-748,675,776.81

II. FLUJOS DE EFECTIVO POR ACTIVIDADES DE INVERSIÓN

A. INCREMENTOS

NOTA 7

En la cuenta 1141 Fondos en Fideicomiso el valor que refleja la variación de L.8,916,444,449.49 representa incremento de efectivo por las transferencias efectuadas por los fideicomisarios/fideicomitentes a la Cuenta Única de Tesorería, por el proceso de liquidación de Fideicomisos en base a: PCM 09-2022, Decreto Legislativo No-66-2022 y Acuerdo Ejecutivo No-395-2022 que contiene el Reglamento para la Regulación de la Ejecución del Decreto Legislativo No-66-2022 Relativo a la Rescisión y Liquidación de los Contratos o Convenios de Fideicomisos.

Código	Descripción	30/06/2023	30/06/2022	Variación
11411	Fondos en Fideicomiso	21,484,013,084.58	28,477,255,025.16	-6,993,241,940.58
11412	Fideicomiso de Seguridad Poblacional	9,065,593,240.25	10,570,331,015.73	-1,504,737,775.48
11414	Fideicomiso para Financiar Diferentes Programas y Proyectos	222,925,996.10	222,925,996.10	0.00
11416	Fideicomiso para Granos Básicos	96,404,154.66	96,404,154.66	0.00
11417	Fideicomiso Const.Carret. Obispo-Empal.Carret. la Esperanza; Rehab. San Miguelito-San Juan; Bacheo San Juan-Gracias-Sta Rosa de Copán y Mant.Esperanza-Sta Rosa	826,654,762.81	1,245,119,496.24	-418,464,733.43
11419	Fideicomiso Pescadores Artesanales y Pequeños Productores Acuicolas de la Zona Costera del Golfo de Fonseca	4,348,816.07	4,348,816.07	0.00
Totales		31,699,940,054.47	40,616,384,503.96	-8,916,444,449.49

B. DISMINUCIONES

NOTA 8

En la cuenta 1212 Patrimonio Neto de Instituciones Descentralizadas y Empresas Públicas el valor que refleja la variación de L.4,278,801,294.59 representa la disminución de efectivo por la inversión en el Patrimonio Neto de las Instituciones Descentralizadas y Empresas Públicas con base en los Estados Financieros al 31 de diciembre de 2022, remitidos a la Contaduría General de la República en cumplimiento de lo establecido en las Normas de Cierre de esa gestión.

Código	Descripción	30/06/2023	30/06/2022	Variación
12121	Patrimonio Neto de Instituciones Descentralizadas y Empresas Publicas	104,833,152,117.16	100,554,350,822.57	4,278,801,294.59
Totales		104,833,152,117.16	100,554,350,822.57	4,278,801,294.59

NOTA 9

En la cuenta 1215 Préstamos a Instituciones del Sector Público de Largo Plazo el valor que refleja la variación de L.652,306,027.80 representa disminución de efectivo por los préstamos que el Ente Administración Central ha concedido a Empresa Nacional Energía Eléctrica.

Código	Descripción	30/06/2023	30/06/2022	Variación
12155	Préstamos a Empresas Públicas Financieras de Largo Plazo	3,580,828,942.88	3,849,832,725.43	-269,003,782.55
12156	Préstamos a Empresas Públicas No Financieras de Largo Plazo	36,591,829,366.78	35,670,519,556.43	921,309,810.35
12158	Préstamos a Gobiernos Locales de Largo Plazo	1,056,716,812.15	1,056,716,812.15	0.00
Totales		41,229,375,121.81	40,577,069,094.01	652,306,027.80

NOTA 10

En la cuenta 1232 Edificios el valor que refleja la variación de L.556,472,001.32 representa la disminución de efectivo por pago ejecutado en adquisición de dos edificios por la Secretaría de Seguridad.

Código	Descripción	30/06/2023	30/06/2022	Variación
12321	Edificios No Viviendas	1,733,836,387.79	1,177,364,386.47	556,472,001.32
Totales		1,733,836,387.79	1,177,364,386.47	556,472,001.32

NOTA 11

En la cuenta 1274 Carreteras Calles y Puentes el valor que refleja la variación de L. 1,302,374,042.72 representa la disminución de efectivo por las inversiones ejecutadas en los bienes de uso público.

Código	Descripción	30/06/2023	30/06/2022	Variación
12741	Carreteras, Calles y Puentes	15,706,786,238.44	14,404,412,195.72	1,302,374,042.72
Totales		15,706,786,238.44	14,404,412,195.72	1,302,374,042.72

NOTA 12

En la cuenta 1281 Construcciones de Bienes de Dominio Privado el valor que refleja la variación de L.1,305,779,977.20 representa la disminución de efectivo por las inversiones ejecutadas en Construcciones y Supervisión de Edificios para dormitorios de escuelas, oficinas de Registro Municipal, Jefaturas Policiales, accesos de agua potable etc.

Código	Descripción	30/06/2023	30/06/2022	Variación
12811	Construcciones y Mejoras en Bienes de Dominio Privado	34,603,929,447.60	33,298,149,470.40	1,305,779,977.20
12812	Supervisión de Construcciones y Mejoras de Bienes de Dominio Privado	161,877,634.56	161,877,634.56	0.00
Totales		34,765,807,082.16	33,460,027,104.96	1,305,779,977.20

NOTA 13

En la cuenta 1282 Construcciones de Bienes de Dominio Público el valor que refleja la variación de L.4,630,141,614.59, representa la disminución de efectivo por las inversiones ejecutadas en Construcciones y Supervisiones, en pavimentación y bacheo de carreteras y calles, construcción de red de agua potable y alcantarillado.

Código	Descripción	30/06/2023	30/06/2022	Variación
12821	Construcciones y Mejoras de Bienes de Dominio Público	78,844,226,551.01	74,091,404,106.04	4,752,822,444.97
12822	Supervisión de Construcciones y Mejoras de Bienes de Dominio Público	3,256,001,761.89	3,378,682,592.27	-122,680,830.38
Totales		82,100,228,312.90	77,470,086,698.31	4,630,141,614.59

NOTA 14

En la cuenta 2161 Fondos en Fideicomiso Por Pagar el valor que refleja la variación de L.-3,000,000,000.00 representa disminución de efectivo por el proceso de liquidación de los fideicomisos con base en el Decreto Ejecutivo PCM 009-2022, Decreto Legislativo 66-2022 y Acuerdo Ejecutivo 395-2022 que contiene el Reglamento para la Regulación de la Ejecución del Decreto Legislativo 66-2022 Relativo a la Rescisión y Liquidación de los Contratos o Convenios de Fideicomiso.

Código	Descripción	30/06/2023	30/06/2022	Variación
21611	Fondos en Fideicomiso por Pagar	0.00	3,000,000,000.00	-3,000,000,000.00
Totales		0.00	3,000,000,000.00	-3,000,000,000.00

III. FLUJOS DE EFECTIVO POR ACTIVIDADES DE FINANCIAMIENTO

A. INCREMENTOS

NOTA 15

En la cuenta 2223 Préstamos Internos del Sector Público de Largo Plazo el valor que refleja la variación de L.23,969,703,471.17 representa el incremento de efectivo originado por obtención de Préstamos a un plazo de vencimiento mayor a doce meses, según convenio de crédito BCH-SEFIN, con el objetivo de captar recursos financieros (efectivo) para la declaratoria de emergencia fiscal y financiera del sector público.

Código	Descripción	30/06/2023	30/06/2022	Variación
22231	Préstamos Internos de la Administración Central de Largo Plazo	86,040,550.00	109,529,100.00	-23,488,550.00
22235	Préstamos Internos de Empresas Públicas Financieras de Largo Plazo	46,539,329,486.28	22,546,137,465.11	23,993,192,021.17
Totales		46,625,370,036.28	22,655,666,565.11	23,969,703,471.17

NOTA 16

En la cuenta 2224 Deuda Pública Externa el valor que refleja la variación de L.9,372,690,273.21 representa el incremento de efectivo por endeudamiento originado por los Convenios de Préstamos con los Gobiernos y Organismos Internacionales, a un plazo de vencimiento mayor a doce meses, con el objetivo de captar recursos financieros (efectivo) para el cumplimiento de obligaciones de pago por la ejecución de proyectos de desarrollo.

Código	Descripción	30/06/2023	30/06/2022	Variación
22242	Préstamos del Sector Externo de Largo Plazo	209,018,862,073.15	199,646,171,799.94	9,372,690,273.21
Totales		209,018,862,073.15	199,646,171,799.94	9,372,690,273.21

NOTA 17

En la cuenta 3111 Capital el valor que refleja la variación de L.4,278,801,294.59 la representa incremento de efectivo por la inversión en el Patrimonio Neto de las Instituciones Descentralizadas y Empresas Públicas con base en los Estados Financieros al 31 de diciembre de 2022, remitidos a la Contaduría General de la República de acuerdo con establecido en las Normas de Cierre del ejercicio vigente.

Código	Descripción	30/06/2023	30/06/2022	Variación
31111	Capital	104,711,411,833.72	100,432,610,539.13	4,278,801,294.59
Totales		104,711,411,833.72	100,432,610,539.13	4,278,801,294.59

B. DISMINUCIONES

NOTA 18

En la cuenta 2117 Deuda Pública Externa Por Pagar el valor que refleja la variación de L.-2,943,653,148.08 representa disminución de efectivo por el pago de servicio deuda por vencimiento de capital, intereses y comisiones de deuda pública externa y alivios.

Código	Descripción	30/06/2023	30/06/2022	Variación
21171	Amortización Deuda Pública Externa por Pagar	98,067,116.02	2,996,687,145.81	-2,898,620,029.79
21172	Intereses Deuda Pública Externa por Pagar	17,247,189.17	11,709,303.21	5,537,885.96
21173	Comisiones y otros Gastos de Deuda Pública Externa por Pagar	3,002,759.57	6,624,225.63	-3,621,466.06
21175	Amortización Alivios Externos Por Pagar	31,334,398.05	65,966,888.16	-34,632,490.11
21176	Intereses Alivios Externos Por Pagar	2,935,710.71	13,370,561.13	-10,434,850.42
21177	Comisiones Alivios Externos Por Pagar	0.00	1,882,197.66	-1,882,197.66
Totales		152,587,173.52	3,096,240,321.60	-2,943,653,148.08

NOTA 19

En la cuenta 2221 Deuda Pública Interna el valor que refleja la variación de L.-511,461,305.64 representa disminución de efectivo por el pago de servicio deuda por vencimiento de capital de Títulos y Valores (Bonos) y Ajustes por fluctuación en el tipo cambio del dólar y otras monedas respecto al Lempira

Código	Descripción	30/06/2023	30/06/2022	Variación
22211	Títulos y Valores de Deuda Pública Interna de Largo Plazo	151,297,742,604.05	151,809,203,909.69	-511,461,305.64
Totales		151,297,742,604.05	151,809,203,909.69	-511,461,305.64

NOTA 20

En la cuenta 2261 Alivios el valor que refleja la variación de L.-2,151,671,200.40 representa disminución de efectivo por registro del devengado de servicio de deuda por vencimientos de Capital y fluctuaciones en el tipo de cambio del dólar y otras monedas respecto al Lempira.

Código	Descripción	30/06/2023	30/06/2022	Variación
22611	Alivios Externos	31,140,483,799.29	33,292,154,999.69	-2,151,671,200.40
Totales		31,140,483,799.29	33,292,154,999.69	-2,151,671,200.40

TEGUCIGALPA M.D.C., 03 DE JULIO DEL 2023

FIRMA: _____

NOMBRE:

CONTADOR GENERAL DE LA REPÚBLICA

CAPÍTULO III

ESTADOS COMPARATIVOS Y

NOTAS A LOS ESTADOS

COMPARATIVOS DE LOS

IMPORTES CONTABLES Y

PRESUPUESTARIOS



Secretaría de Finanzas

REPÚBLICA DE HONDURAS
ADMINISTRACIÓN CENTRAL
ESTADO COMPARATIVO DE LOS IMPORTES PRESUPUESTADOS
Y DEVENGADOS DE INGRESOS
DEL 01 DE ENERO AL 30 DE JUNIO DEL 2023



(Valores en Lempiras)

Rubro de Ingreso	Nombre	Aprobado	Vigente	Devengado	Percibido
11	INGRESOS TRIBUTARIOS	144,236,745,240.00	144,236,745,240.00	69,843,585,837.80	69,843,585,837.80
111	IMPUESTO SOBRE LA RENTA	50,871,945,240.00	50,871,945,240.00	23,165,291,181.82	23,165,291,181.82
11101	Sobre la Renta de Personas Naturales	1,800,000,000.00	1,800,000,000.00	648,936,914.69	648,936,914.69
11102	Sobre la Renta de Personas Jurídicas	12,487,000,000.00	12,487,000,000.00	8,015,872,934.39	8,015,872,934.39
11103	Pagos a Cuenta	15,400,000,000.00	15,400,000,000.00	3,215,278,262.10	3,215,278,262.10
11104	Retención en la Fuente	7,000,000,000.00	7,000,000,000.00	3,198,260,736.47	3,198,260,736.47
11105	Retención (Art. 5 y 25)	6,645,300,000.00	6,645,300,000.00	4,621,586,654.89	4,621,586,654.89
11106	Retención por Mora (Art 50)	842,000,000.00	842,000,000.00	355,763,626.84	355,763,626.84
11107	Retención Intereses Art 9	1,500,000,000.00	1,500,000,000.00	534,568,797.24	534,568,797.24
11108	Ganancias de Capital	850,000,000.00	850,000,000.00	306,184,039.79	306,184,039.79
11109	Aportación Solidaria	1,535,300,000.00	1,535,300,000.00	1,511,496,030.18	1,511,496,030.18
11110	Ganancias de Capital (Zolitur)	43,245,240.00	43,245,240.00	34,368,303.84	34,368,303.84
11111	Alquiler Habitacional (10%)	30,000,000.00	30,000,000.00	17,604,681.97	17,604,681.97
11112	10% Sobre Excedentes de Operaciones Centros Educativos Privados	40,000,000.00	40,000,000.00	25,182,595.08	25,182,595.08
11113	Retención Anticipo ISR 1%	400,000,000.00	400,000,000.00	177,493,951.39	177,493,951.39
11114	Percepción Anticipo Renta Natural	100,000.00	100,000.00	0.00	0.00
11115	Percepción Anticipo Renta Jurídica	100,000.00	100,000.00	45,894.30	45,894.30
11116	Pagos a Cuenta Aportación Solidaria	2,298,900,000.00	2,298,900,000.00	502,647,758.65	502,647,758.65
112	IMPUESTO SOBRE LA PROPIEDAD	1,115,300,000.00	1,115,300,000.00	781,748,723.14	781,748,723.14
11201	Sobre la Tradición de Inmuebles	638,100,000.00	638,100,000.00	402,351,520.98	402,351,520.98
11202	Al Activo Neto	476,900,000.00	476,900,000.00	379,397,002.16	379,397,002.16
11203	Sobre la Tradición Dominio de Tierras	300,000.00	300,000.00	200.00	200.00
113	IMPUESTO SOBRE LA PRODUCCION, CONSUMO Y VENTAS	64,497,700,000.00	64,497,700,000.00	33,389,719,187.76	33,389,719,187.76
11301	Sobre la Producción de Cervezas	1,923,400,000.00	1,923,400,000.00	861,045,846.60	861,045,846.60
11302	Sobre la Producción de Aguardiente	227,600,000.00	227,600,000.00	119,316,631.88	119,316,631.88
11303	Sobre la Producción de Licor Compuesto	105,400,000.00	105,400,000.00	43,290,313.07	43,290,313.07
11304	Sobre la Producción Forestal	300,000.00	300,000.00	42,357.19	42,357.19
11305	Sobre la Producción y Consumo de Aguas Gaseosas	1,478,100,000.00	1,478,100,000.00	716,253,000.92	716,253,000.92
11306	Sobre Ventas 15%	55,339,900,000.00	55,339,900,000.00	28,961,049,625.03	28,961,049,625.03
11307	Sobre Ventas 18%	3,354,700,000.00	3,354,700,000.00	1,504,925,805.54	1,504,925,805.54
11308	Sobre la Venta de Cigarrillos	579,800,000.00	579,800,000.00	259,278,536.80	259,278,536.80
11309	Sobre el Consumo Selectivo de Artículos Varios	706,700,000.00	706,700,000.00	344,501,943.20	344,501,943.20
11310	Sobre el Consumo Selectivo de Vehículos	736,600,000.00	736,600,000.00	560,135,806.69	560,135,806.69
11314	Sobre Ventas (18%) Boletos de Transporte Aéreo	40,200,000.00	40,200,000.00	16,513,930.96	16,513,930.96
11315	Sobre Ventas (5%) Boletos Lotería Electronica, Rifas y Sorteos	5,000,000.00	5,000,000.00	3,365,389.88	3,365,389.88
114	IMPUESTO SOBRE SERVICIOS Y ACTIVIDADES ESPECIFICAS	21,077,100,000.00	21,077,100,000.00	9,361,015,427.32	9,361,015,427.32
11401	A Casinos de Juego Envite o Azar	700,000.00	700,000.00	154,709.00	154,709.00
11402	A la Venta de Timbres de Contratación	6,000,000.00	6,000,000.00	5,749,724.84	5,749,724.84
11403	A la Revaluación de Activos	130,000,000.00	130,000,000.00	58,791,511.62	58,791,511.62
11404	A Servicios de Vías Públicas	3,933,400,000.00	3,933,400,000.00	968,494,649.10	968,494,649.10
11405	Sobre Traspaso de Vehículos	82,576,082.00	82,576,082.00	35,646,300.00	35,646,300.00
11406	Sobre Servicios Turísticos	148,000,000.00	148,000,000.00	110,575,010.05	110,575,010.05
11407	Aporte Atención Programas Sociales y Conservación Patrimonio Vial	12,121,200,000.00	12,121,200,000.00	5,525,676,389.89	5,525,676,389.89
11408	Impuesto Gas LPG	360,000,000.00	360,000,000.00	211,943,833.27	211,943,833.27
11409	Otros Impuestos y Licencias sobre Diversas Actividades	1,000,000.00	1,000,000.00	391,898.50	391,898.50
11410	Contribución 0.2% S/Transacciones Financieras Pro Seguridad Poblacional	3,704,800,000.00	3,704,800,000.00	2,093,547,411.12	2,093,547,411.12
11411	Contribución Telefonía Móvil Pro Seguridad Poblacional	57,000,000.00	57,000,000.00	17,923,217.80	17,923,217.80
11412	Contribución Minería Pro Seguridad Poblacional	82,000,000.00	82,000,000.00	28,400,202.28	28,400,202.28
11413	Contribución Comidas Rápidas Pro Seguridad Poblacional	17,000,000.00	17,000,000.00	110,320.93	110,320.93
11414	Contribución Casinos y Máquinas Tragamonedas Pro Seguridad Poblacional	6,000,000.00	6,000,000.00	2,722,879.63	2,722,879.63
11415	Contribución Sector Cooperativo Pro Seguridad Poblacional	28,000,000.00	28,000,000.00	24,521,028.90	24,521,028.90
11416	Ecotasa Sobre Importación Vehículos Usados	290,000,000.00	290,000,000.00	144,062,000.01	144,062,000.01
11417	Contribución Social del Sector Cooperativo	82,000,000.00	82,000,000.00	85,272,994.53	85,272,994.53
11418	Contribución social del sector social de la economía	27,423,918.00	27,423,918.00	47,031,345.85	47,031,345.85
115	IMPUESTO SOBRE LAS IMPORTACIONES	6,659,100,000.00	6,659,100,000.00	3,139,377,410.98	3,139,377,410.98
11501	Importación Terrestre	3,135,200,000.00	3,135,200,000.00	1,117,370,258.75	1,117,370,258.75
11502	Importación Marítima	3,263,900,000.00	3,263,900,000.00	1,905,118,879.32	1,905,118,879.32
11503	Importación Aérea y Postal	260,000,000.00	260,000,000.00	116,888,272.91	116,888,272.91
116	IMPUESTO A LOS BENEFICIOS EVENTUALES Y JUEGOS DE AZAR	15,600,000.00	15,600,000.00	6,433,906.78	6,433,906.78
11601	Sobre Premios de Urna de Lotería Nacional	2,600,000.00	2,600,000.00	672,979.59	672,979.59



REPÚBLICA DE HONDURAS
ADMINISTRACIÓN CENTRAL
ESTADO COMPARATIVO DE LOS IMPORTES PRESUPUESTADOS
Y DEVENGADOS DE INGRESOS
DEL 01 DE ENERO AL 30 DE JUNIO DEL 2023



Secretaría de Finanzas

(Valores en Lempiras)

Rubro de Ingreso	Nombre	Aprobado	Vigente	Devengado	Percibido
11602	Sobre Premios de Máquinas Tragamonedas	3,000,000.00	3,000,000.00	1,680,295.94	1,680,295.94
11603	Sobre Premios de Lotería Electrónica	10,000,000.00	10,000,000.00	4,080,631.25	4,080,631.25
12	INGRESOS NO TRIBUTARIOS	4,817,522,288.00	4,869,694,591.00	3,882,467,769.65	3,882,467,769.65
121	TASAS	1,177,949,242.00	1,202,887,006.00	717,837,349.61	717,837,349.61
12102	Control Migratorio	4,500,000.00	4,500,000.00	3,109,439.65	3,109,439.65
12103	Inspección de Vehículos	900,000.00	900,000.00	0.00	0.00
12104	Vehículos con Placa Extranjera	2,100,000.00	2,100,000.00	2,076,175.66	2,076,175.66
12105	Servicio de Recuperación Marina	10,000,000.00	10,000,000.00	8,490,131.22	8,490,131.22
12107	Marchamos	69,000,000.00	69,000,000.00	37,221,881.79	37,221,881.79
12108	Servicios Consulares	79,390,764.00	79,390,764.00	40,285,707.16	40,285,707.16
12109	Papeles de Aduana	31,000,000.00	31,000,000.00	17,456,490.00	17,456,490.00
12114	Papel Notarial	60,326,600.00	60,326,600.00	26,276,000.00	26,276,000.00
12115	Servicio de Protección a Vuelos Nacionales	19,487,497.00	19,487,497.00	11,903,100.31	11,903,100.31
12116	Inspecciones Geológicas y de Embarque	8,000,000.00	8,000,000.00	5,839,428.21	5,839,428.21
12117	Monitoreos Ambientales	2,000,000.00	2,000,000.00	717,839.37	717,839.37
12118	Registros Ley de Propiedad	222,556,952.00	222,556,952.00	143,500,252.27	143,500,252.27
12120	Servicios de Autenticas y Traducciones	31,900,000.00	31,900,000.00	18,362,085.99	18,362,085.99
12121	Emisión de Constancias, Certificaciones y Otros	194,300,000.00	199,949,201.00	152,250,957.12	152,250,957.12
12122	Sevicios de Almacenaje	0.00	0.00	35,871.13	35,871.13
12123	Conservación del Ambiente y Seguridad (Zolitur)	28,210,580.00	28,210,580.00	22,434,565.78	22,434,565.78
12124	Tasa por Llamada del Exterior (US\$0.03)	117,814,572.00	117,814,572.00	53,659,725.29	53,659,725.29
12126	Actos Administrativos	33,000,000.00	33,000,000.00	24,956,734.21	24,956,734.21
12199	Tasas Varias	263,462,277.00	282,750,840.00	149,260,964.45	149,260,964.45
122	DERECHOS	1,287,872,066.00	1,290,041,814.00	749,862,406.26	749,862,406.26
12201	Libreta Pasaporte	650,831,000.00	650,831,000.00	411,961,913.02	411,961,913.02
12202	Tarjeta Identidad de Marineros	63,700,000.00	63,700,000.00	32,400,359.51	32,400,359.51
12203	Registro Marcas de Fabricas	19,682,976.00	19,692,944.00	19,015,343.91	19,015,343.91
12204	Registro Patente de Invención	1,094,636.00	1,094,636.00	503,084.63	503,084.63
12205	Registro de Prestamistas	2,100,000.00	2,100,000.00	5,090,357.28	5,090,357.28
12206	Incorporación de Empresas Mercantiles	100,000.00	100,000.00	0.00	0.00
12207	Marina Mercante Nacional	8,000,000.00	8,000,000.00	4,382,924.91	4,382,924.91
12208	Licencia de Conducir	206,600,000.00	206,600,000.00	47,128,104.31	47,128,104.31
12209	Otras Licencias	101,100,000.00	103,259,780.00	50,450,890.73	50,450,890.73
12210	Licencias Agentes Navieros	100,000.00	100,000.00	7,038.00	7,038.00
12211	Permisos y Renovaciones Migratorias	33,100,000.00	33,100,000.00	20,393,821.81	20,393,821.81
12213	Registro Nacional de Armas	16,837,340.00	16,837,340.00	16,735,258.01	16,735,258.01
12217	Emisión y Reposición de Placas y Calcomanias	121,100,376.00	121,100,376.00	82,466,775.00	82,466,775.00
12218	Registro Nacional de las Personas	62,769,480.00	62,769,480.00	59,209,131.64	59,209,131.64
12219	Registro Derechos de Autor y Conexos	156,258.00	156,258.00	69,336.50	69,336.50
12299	Derechos Varios	600,000.00	600,000.00	48,067.00	48,067.00
123	CANONES Y REGALIAS	1,145,187,240.00	1,161,618,512.00	1,438,827,982.46	1,438,827,982.46
12301	Concesiones y Frecuencias Radioeléctricas	820,187,240.00	820,187,240.00	1,301,857,940.97	1,301,857,940.97
12304	Canon por Aprovechamiento de Aguas	3,000,000.00	3,000,000.00	1,608,602.62	1,608,602.62
12305	Concesion Aeropuerto	300,000,000.00	316,431,272.00	128,546,706.44	128,546,706.44
12306	Canon Territorial	22,000,000.00	22,000,000.00	6,814,732.43	6,814,732.43
124	MULTAS	709,500,000.00	711,718,080.00	366,112,242.40	366,112,242.40
12401	Multas Arancelarias de Importacion	40,000,000.00	40,000,000.00	61,220,174.51	61,220,174.51
12404	Conmuta y Multas Judiciales	10,600,000.00	10,600,000.00	7,210,106.65	7,210,106.65
12405	Multa por Incumplimiento de Contratos	700,000.00	700,000.00	268,379.61	268,379.61
12409	Multas de Transporte	24,700,000.00	26,918,080.00	31,842,891.38	31,842,891.38
12410	Multas de Trabajo	4,000,000.00	4,000,000.00	4,250,154.96	4,250,154.96
12411	Sanciones de Marina Mercante	800,000.00	800,000.00	0.00	0.00
12412	Sanciones e Infracciones de Conatel	600,000.00	600,000.00	1,069,570.08	1,069,570.08
12413	Multas de Policía y Transito	234,600,000.00	234,600,000.00	87,248,623.31	87,248,623.31
12416	Multas por Infracciones a la Ley de Migración y Extranjería	200,000,000.00	200,000,000.00	29,504,912.30	29,504,912.30
12417	Sanciones por Ley General de Minería	2,500,000.00	2,500,000.00	158,043.22	158,043.22
12418	Multas Recargos e Intereses Aplicados Codigo Tributario	51,000,000.00	51,000,000.00	52,312,841.31	52,312,841.31
12420	Sanciones por Precios de Transferencia	5,000,000.00	5,000,000.00	558,874.70	558,874.70
12499	Multas y Penas Varias	135,000,000.00	135,000,000.00	90,467,670.37	90,467,670.37
128	OTROS NO TRIBUTARIOS	497,013,740.00	503,429,179.00	609,827,788.92	609,827,788.92
12801	Ingresos por Subastas	11,000,000.00	12,733,128.00	6,924,290.50	6,924,290.50
12802	Reparos de Aduana	1,000,000.00	1,000,000.00	0.00	0.00
12804	Reparos Varios	19,746,585.00	19,746,585.00	14,798,064.68	14,798,064.68
12805	Dispensa de Edictos	100,000.00	100,000.00	210.00	210.00



REPÚBLICA DE HONDURAS
ADMINISTRACIÓN CENTRAL
ESTADO COMPARATIVO DE LOS IMPORTES PRESUPUESTADOS
Y DEVENGADOS DE INGRESOS
DEL 01 DE ENERO AL 30 DE JUNIO DEL 2023



Secretaría de Finanzas

(Valores en Lempiras)

Rubro de Ingreso	Nombre	Aprobado	Vigente	Devengado	Percibido
12806	Devoluciones de Ejercicios Fiscales Anteriores por Pagos en Exceso	100,000,000.00	100,000,000.00	353,508,343.68	353,508,343.68
12807	Compensación por Pérdida de Activos Muebles	300,000.00	300,000.00	144,660.04	144,660.04
12809	Subastas Aduaneras	2,096,744.00	6,779,055.00	1,076,642.14	1,076,642.14
12899	Otros no Tributarios	362,770,411.00	362,770,411.00	233,375,577.88	233,375,577.88
15	VENTAS DE BIENES Y SERVICIOS DEL GOBIERNO GENERAL	653,896,462.00	689,226,740.00	378,504,537.36	378,504,537.36
151	VENTA DE BIENES	50,626,396.00	50,626,396.00	17,218,288.84	17,218,288.84
15101	Venta de Impresos	2,775,347.00	2,775,347.00	6,248,899.83	6,248,899.83
15102	Venta de Materiales y Productos Agropecuarios	1,000,000.00	1,000,000.00	304,075.00	304,075.00
15104	Venta de Artículos y Materiales Diversos	46,851,049.00	46,851,049.00	10,665,114.01	10,665,114.01
15199	Venta de Bienes Varios	0.00	0.00	200.00	200.00
152	VENTA DE SERVICIOS	603,270,066.00	638,600,344.00	361,286,248.52	361,286,248.52
15203	Otros Servicios en Puertos	500,000.00	500,000.00	311,109.34	311,109.34
15204	Impresiones	78,338,334.00	78,338,334.00	31,816,977.94	31,816,977.94
15205	Servicios de Vigilancia a Empresas del Sector Privado	33,090,079.00	33,090,079.00	19,902,268.92	19,902,268.92
15206	Ingresos de Centros Hospitalarios	115,626,123.00	115,626,123.00	21,101,146.63	21,101,146.63
15207	Ingresos de Centros Educativos	6,560,605.00	6,560,605.00	3,128,054.63	3,128,054.63
15217	Venta de Servicios Varios Cesco	1,000,000.00	1,000,000.00	41,083.68	41,083.68
15218	Transporte de Datos HONDUTEL	132,049,882.00	132,049,882.00	82,818,157.99	82,818,157.99
15299	Venta de Servicios Varios	236,105,043.00	271,435,321.00	202,167,449.39	202,167,449.39
17	RENTAS DE LA PROPIEDAD	2,078,914,820.00	2,078,921,421.00	36,716,905.12	36,716,905.12
172	INTERESES POR PRÉSTAMOS AL SECTOR PÚBLICO	2,042,282,768.00	2,042,282,768.00	3,623,965.72	3,623,965.72
17205	Intereses por Préstamos a Instituciones Públicas Financieras	53,544,458.00	53,544,458.00	3,623,965.72	3,623,965.72
17206	Intereses por Préstamos a Empresas Públicas no Financieras	1,988,738,310.00	1,988,738,310.00	0.00	0.00
173	INTERESES POR DEPÓSITOS	100,000.00	100,000.00	15,085,549.27	15,085,549.27
17301	Intereses por Depósitos Internos	100,000.00	100,000.00	15,085,549.27	15,085,549.27
174	INTERESES POR TÍTULOS Y VALORES	318,644.00	318,644.00	0.00	0.00
17403	Comisión por títulos y valores	318,644.00	318,644.00	0.00	0.00
175	BENEFICIOS POR INVERSIONES EMPRESARIALES	100,000.00	100,000.00	0.00	0.00
17501	Dividendos de Acciones	100,000.00	100,000.00	0.00	0.00
176	ALQUILERES	36,113,408.00	36,120,009.00	18,007,390.13	18,007,390.13
17601	Alquiler de Tierra y Terrenos	18,000,000.00	18,000,000.00	12,731,860.20	12,731,860.20
17603	Alquiler de Edificios, Locales e Instalaciones	7,393,389.00	7,399,990.00	4,816,921.93	4,816,921.93
17604	Alquiler de Equipos	100,000.00	100,000.00	0.00	0.00
17605	Otros Alquileres	10,620,019.00	10,620,019.00	458,608.00	458,608.00
18	TRANSFERENCIAS Y DONACIONES CORRIENTES A INSTITUCIONES DEL SECTOR PÚBLICO	490,000,000.00	490,707,760.00	171,928,993.12	171,928,993.12
181	TRANSFERENCIAS CORRIENTES DEL GOBIERNO GENERAL	390,000,000.00	390,000,000.00	116,899,542.14	116,899,542.14
18102	Transferencias Corrientes de Instituciones Descentralizadas	390,000,000.00	390,000,000.00	116,899,542.14	116,899,542.14
182	TRANSFERENCIAS Y DONACIONES CORRIENTES DEL SECTOR EXTERNO	0.00	707,760.00	15,029,450.98	15,029,450.98
18205	Donaciones Corrientes de Gobiernos Extranjeros	0.00	707,760.00	15,029,450.98	15,029,450.98
184	TRANSFERENCIAS Y DONACIONES CORRIENTES DE EMPRESAS	100,000,000.00	100,000,000.00	40,000,000.00	40,000,000.00
18402	Transferencias Corrientes de Empresas Públicas	100,000,000.00	100,000,000.00	40,000,000.00	40,000,000.00
22	TRANSFERENCIAS Y DONACIONES DE CAPITAL	3,735,351,391.00	3,754,662,272.00	1,063,847,308.34	1,063,847,308.34
222	TRANSFERENCIAS Y DONACIONES DE CAPITAL DEL SECTOR EXTERNO	3,735,351,391.00	3,754,662,272.00	1,063,847,308.34	1,063,847,308.34
22201	Transferencias de Capital de Organismos Internacionales	0.00	0.00	39,499,828.82	39,499,828.82
22204	Donaciones de Capital de Organismos Internacionales	1,258,175,015.00	1,277,485,896.00	66,666,727.47	66,666,727.47
22205	Donaciones de Capital de Gobiernos Extranjeros	9,159,152.00	9,159,152.00	0.00	0.00
22207	Donaciones de Capital de Alivio de Deuda- Club de París (Gobiernos Extranjeros)	261,663,223.00	261,663,223.00	72,750,699.88	72,750,699.88
22208	Donaciones de Capital de Alivio de Deuda- HIPC (Organismos Internacionales)	0.00	0.00	8,904,027.78	8,904,027.78
22209	Donaciones de Capital de Alivio de Deuda-MDRI (Organismos Internacionales)	2,206,354,001.00	2,206,354,001.00	876,026,024.39	876,026,024.39
23	ACTIVOS FINANCIEROS	20,379,961,996.00	20,379,961,996.00	10,323,981.37	10,323,981.37
234	RECUPERACIÓN DE PRÉSTAMOS DE LARGO PLAZO	21,440,932.00	21,440,932.00	10,323,981.37	10,323,981.37
23401	Recuperación de Préstamos de Largo Plazo al Sector Privado	514,819.00	514,819.00	257,409.92	257,409.92
23405	Recuperación de Préstamos de Largo Plazo a Instituciones Públicas Financieras	20,926,113.00	20,926,113.00	10,066,571.45	10,066,571.45
239	DISMINUCIÓN DE OTROS ACTIVOS FINANCIEROS	20,358,521,064.00	20,358,521,064.00	0.00	0.00
23901	Disminución de disponibilidades de años anteriores	20,358,521,064.00	20,358,521,064.00	0.00	0.00
31	TÍTULOS DE DEUDA	18,045,349,672.00	18,045,349,672.00	0.00	0.00
312	COLOCACIÓN DE TÍTULOS Y VALORES A LARGO PLAZO	18,045,349,672.00	18,045,349,672.00	0.00	0.00



Secretaría de Finanzas

**REPÚBLICA DE HONDURAS
ADMINISTRACIÓN CENTRAL
ESTADO COMPARATIVO DE LOS IMPORTES PRESUPUESTADOS
Y DEVENGADOS DE INGRESOS
DEL 01 DE ENERO AL 30 DE JUNIO DEL 2023**



(Valores en Lempiras)

Rubro de Ingreso	Nombre	Aprobado	Vigente	Devengado	Percibido
31201	Colocación de Títulos y Valores de la Deuda Interna a Largo Plazo	18,045,349,672.00	18,045,349,672.00	0.00	0.00
32	PRÉSTAMOS	40,103,119,802.00	43,480,540,589.00	3,634,205,979.52	3,634,205,979.52
322	OBTENCION DE PRESTAMOS A LARGO PLAZO	23,146,188,652.00	14,618,729,597.00	1,177,230,979.52	1,177,230,979.52
32206	Obtención de Préstamos de Instituciones Públicas Financieras a Largo Plazo	0.00	3,377,420,787.00	0.00	0.00
32208	Obtención de Préstamos del Sector Externo a Largo Plazo	23,146,188,652.00	11,241,308,810.00	1,177,230,979.52	1,177,230,979.52
323	OBTENCIÓN DE PRESTAMOS SECTORIALES A LARGO PLAZO	16,956,931,150.00	28,861,810,992.00	2,456,975,000.00	2,456,975,000.00
32308	Obtención de Préstamos Sectoriales del Sector Externo a Largo Plazo	16,956,931,150.00	28,861,810,992.00	2,456,975,000.00	2,456,975,000.00
TOTAL GENERAL :		234,540,861,671.00	238,025,810,281.00	79,021,581,312.28	79,021,581,312.28

TEGUCIGALPA M.D.C., 03 DE JULIO DEL 2023

FIRMA: _____

NOMBRE:

CONTADOR GENERAL DE LA REPÚBLICA



Secretaría de Finanzas

REPÚBLICA DE HONDURAS
ADMINISTRACIÓN CENTRAL
ESTADO COMPARATIVO DE LOS IMPORTES PRESUPUESTADOS
Y DEVENGADOS DE GASTOS
DEL 01 DE ENERO AL 30 DE JUNIO DEL 2023



(Valores en Lempiras)

Objeto de Gasto	Descripción	Aprobado	Vigente	Devengado	Pagado
100	SERVICIOS PERSONALES	66,655,352,511.00	67,415,490,217.00	30,476,214,933.38	27,022,930,149.71
110	PERSONAL PERMANENTE	61,565,809,086.00	60,937,966,109.00	27,817,428,838.67	24,537,223,172.82
11100	Sueldos Básicos	21,680,316,320.00	21,897,033,800.00	10,150,909,687.10	10,101,941,797.74
11210	Sueldos Básico Docentes	9,794,435,016.00	9,057,925,138.00	5,328,245,332.16	5,327,822,634.40
11220	Sueldos Básicos Docentes Administrativos	909,417,989.00	837,104,594.00	478,160,195.35	478,143,835.26
11400	Adicionales	11,065,576,063.00	11,015,846,028.00	4,056,354,236.73	4,053,190,873.65
11510	Decimotercer Mes	1,797,540,351.00	1,808,802,080.00	5,068,526.23	4,836,463.56
11520	Decimocuarto Mes	1,797,103,212.00	1,777,246,299.00	1,626,879,491.22	1,625,707,761.09
11530	Decimotercer Mes Docentes	1,476,944,430.00	1,483,897,983.00	556,781.88	556,781.88
11550	Decimocuarto Mes Docentes	1,477,044,824.00	1,546,262,952.00	1,533,527,495.39	1,533,527,495.39
11600	Complementos	2,963,016,317.00	2,846,489,398.00	784,535,680.07	752,834,984.77
11710	Contribuciones al Instituto Nacional de Jubilaciones y Pensiones de los Empleados y Funcionarios del Poder Ejecutivo	1,874,476,632.00	1,902,446,067.00	642,840,610.37	242,012,041.17
11720	Contribuciones al Instituto Nacional de Previsión del Magisterio	3,527,120,524.00	3,541,722,760.00	1,872,151,018.85	0.00
11731	Contribuciones al Instituto de Previsión Militar - Cuota Patronal	958,256,961.00	964,302,017.00	456,395,531.45	50,399,710.56
11732	Contribuciones al Instituto de Previsión Militar - Régimen de Riesgos Especiales	631,578,460.00	635,563,145.00	284,205,722.86	33,210,297.33
11733	Contribuciones al Instituto de Previsión Militar - Reserva Laboral	703,199,093.00	707,858,763.00	281,521,966.55	32,256,853.19
11734	Contribuciones al Hospital Militar	18,331,339.00	18,331,339.00	8,470,379.51	7,059,574.73
11750	Contribuciones para Seguro Social	888,835,716.00	894,517,907.00	307,103,441.04	293,219,326.19
11760	Contribuciones al Instituto Nacional de Formación Profesional	2,615,839.00	2,615,839.00	502,741.91	502,741.91
120	PERSONAL NO PERMANENTE	4,177,963,435.00	5,424,306,547.00	2,319,861,563.42	2,173,651,920.96
12100	Sueldos Básicos	2,902,434,268.00	4,040,189,342.00	1,861,260,778.56	1,795,515,648.31
12200	Jornales	183,313,737.00	170,585,411.00	87,750,258.21	87,746,586.85
12300	Adicionales	121,333,273.00	50,448,923.00	1,118,119.75	1,118,119.75
12410	Decimotercer Mes	261,124,958.00	357,307,850.00	5,924,912.83	5,824,144.05
12420	Decimocuarto Mes	259,746,217.00	381,271,796.00	192,287,613.96	182,873,392.14
12520	Contribuciones al Instituto Nacional de Previsión del Magisterio	151,422,315.00	153,527,013.00	67,612,508.69	0.00
12550	Contribuciones para Seguro Social	108,474,094.00	164,863,300.00	55,595,375.53	52,262,033.97
12560	Contribuciones al Instituto Nacional de Formación Profesional	544,737.00	560,341.00	77,479.22	77,479.22
12910	Contratos Especiales	189,569,836.00	105,552,571.00	48,234,516.67	48,234,516.67
130	Asignaciones Familiares	85,900.00	85,900.00	85,900.00	85,900.00
13000	Asignaciones Familiares	85,900.00	85,900.00	85,900.00	85,900.00
140	RETRIBUCIONES EXTRAORDINARIAS	62,734,011.00	64,640,771.00	21,871,026.48	20,601,678.07
14100	Horas Extraordinarias	39,303,082.00	39,279,842.00	10,888,256.78	10,049,408.37
14200	Gastos de Representación en el Exterior	4,829,986.00	4,829,986.00	1,737,526.36	1,737,526.36
14300	Gastos de Representación en el País	18,600,943.00	20,530,943.00	9,245,243.34	8,814,743.34
150	ASISTENCIA SOCIAL AL PERSONAL	8,604,358.00	10,126,358.00	2,031,296.75	2,031,296.75
15100	Seguro de Riesgo de Trabajo	4,000,000.00	5,522,000.00	400,000.00	400,000.00
15900	Otras Asistencia Social al Personal	4,604,358.00	4,604,358.00	1,631,296.75	1,631,296.75
160	Beneficios y Compensaciones	840,155,721.00	978,364,532.00	314,936,308.06	289,336,181.11
16200	Compensaciones	840,155,721.00	978,364,532.00	314,936,308.06	289,336,181.11
200	SERVICIOS NO PERSONALES	13,029,368,883.00	12,889,177,284.00	3,633,749,272.55	2,877,427,845.80
210	SERVICIOS BASICOS	1,133,907,166.00	1,152,680,453.00	490,524,465.17	364,237,399.87
21110	Suministro De Energía Eléctrica	967,207,762.00	975,577,184.00	417,532,013.11	318,872,839.48
21120	Energía Eléctrica Para Reventa	100,000.00	100,000.00	0.00	0.00
21200	Agua	124,141,572.00	132,688,655.00	63,554,256.75	37,613,352.69
21300	Gas	268,955.00	268,955.00	0.00	0.00
21410	Correo Postal	8,085,811.00	8,695,079.00	2,334,989.82	2,117,673.94
21420	Telefonía Fija	27,463,446.00	28,263,770.00	5,297,777.78	4,103,801.48
21430	Telefonía Celular	6,519,620.00	6,966,810.00	1,743,327.71	1,467,632.28
21440	Télex y Telefax	120,000.00	120,000.00	62,100.00	62,100.00
220	ALQUILERES Y DERECHOS SOBRE BIENES INTANGIBLES	1,215,107,232.00	1,635,926,401.00	903,752,626.18	584,013,665.13
22100	Alquiler de Edificios, Viviendas y Locales	330,899,900.00	392,492,358.00	157,700,407.87	137,475,518.72
22210	Alquiler de Equipos y Maquinarias de Producción	2,832,061.00	2,282,481.00	490,135.87	209,248.37
22220	Alquiler de Equipos de Transporte, Tracción y Elevación	817,265,509.00	1,155,043,056.00	700,610,747.83	427,106,210.53
22230	Alquiler de Equipos Sanitarios y de Laboratorio	89,887.00	175,012.00	129,719.97	129,719.97
22250	Alquiler de Equipo para Computación	1,430,000.00	2,082,000.00	323,389.74	313,039.74
22260	Alquiler de Equipo de Oficina y Muebles	9,424,287.00	13,644,889.00	3,039,941.14	2,435,746.91
22270	Alquiler de Equipos de Comunicación	860,000.00	782,296.00	18,792.96	18,792.96
22300	Alquiler de Tierras y Terrenos	3,358,000.00	3,343,457.00	128,356.06	69,000.00



Secretaría de Finanzas

REPÚBLICA DE HONDURAS
ADMINISTRACIÓN CENTRAL
ESTADO COMPARATIVO DE LOS IMPORTES PRESUPUESTADOS
Y DEVENGADOS DE GASTOS
DEL 01 DE ENERO AL 30 DE JUNIO DEL 2023



(Valores en Lempiras)

Objeto de Gasto	Descripción	Aprobado	Vigente	Devengado	Pagado
22400	Derechos sobre Bienes Intangibles	40,727,052.00	58,781,272.00	40,706,806.90	15,711,696.45
22900	Otros Alquileres	8,220,536.00	7,299,580.00	604,327.84	544,691.48
230	MANTENIMIENTO, REPARACIONES Y LIMPIEZA	1,122,936,923.00	1,222,462,463.00	161,259,911.17	118,374,681.98
23100	Mantenimiento y Reparación de Edificios y Locales	233,760,455.00	271,976,228.00	20,108,860.13	10,975,502.17
23200	Mantenimiento y Reparación de Equipos y Medios de Transporte	137,871,528.00	224,757,839.00	60,342,996.57	37,903,900.27
23310	Mantenimiento y Reparación de Equipos y Maquinarias de Producción	6,605,297.00	5,546,988.00	680,588.66	528,754.41
23320	Mantenimiento y Reparación de Equipos de Tracción y Elevación	9,920,394.00	9,702,756.00	4,538,763.92	3,514,633.92
23330	Mantenimiento y Reparación de Equipos Sanitarios y de Laboratorio	21,369,064.00	21,070,005.00	45,712.50	45,712.50
23340	Mantenimiento y Reparación de Equipo Educacional	35,000.00	35,000.00	0.00	0.00
23350	Mantenimiento y Reparación de Equipo para Computación	34,746,642.00	24,930,633.00	2,961,595.81	2,307,633.41
23360	Mantenimiento y Reparación de Equipo de Oficina y Muebles	20,537,461.00	46,690,404.00	2,546,070.25	1,997,832.34
23370	Mantenimiento y Reparación de Equipos de Comunicación	3,781,873.00	4,344,308.00	420,225.00	320,225.00
23390	Mantenimiento y Reparación de Otros Equipos	28,021,268.00	33,425,677.00	1,812,218.82	892,933.45
23400	Mantenimiento y Reparación de Obras Civiles e Instalaciones Varias	86,186,992.00	76,562,620.00	13,716,130.84	9,043,993.89
23500	Limpieza, Aseo y Fumigación	340,449,367.00	316,501,647.00	40,053,104.04	37,327,698.89
23600	Mantenimiento de Sistemas Informáticos	199,651,582.00	186,918,358.00	14,033,644.63	13,515,861.73
240	SERVICIOS PROFESIONALES	6,607,323,553.00	5,870,759,900.00	1,161,962,051.28	1,041,095,352.17
24110	Sangres y Componentes	117,144,435.00	117,144,435.00	4,320,050.00	212,700.00
24120	Servicios de Hemodialisis	1,020,734,098.00	1,020,734,098.00	349,094,688.00	311,009,952.00
24130	Servicios Médicos	1,505,121,627.00	1,226,344,488.00	489,029,467.57	437,319,133.76
24200	Estudios, Investigaciones y Análisis de Factibilidad	370,418,878.00	880,393,997.00	61,494,904.35	45,466,399.44
24300	Servicios Jurídicos	15,014,406.00	16,976,488.00	4,814,275.70	4,798,617.70
24400	Servicios de Contabilidad y Auditoría	37,844,110.00	75,909,298.00	10,760,404.58	10,700,404.58
24500	Servicios de Capacitación	190,779,419.00	445,402,735.00	35,536,695.66	34,329,364.77
24600	Servicios de Informática y Sistemas Computarizados	129,438,405.00	228,716,745.00	5,592,847.13	5,455,380.55
24710	Servicios De Consultoría Administrativa Y Financiera	3,061,016,071.00	1,660,310,733.00	154,639,708.51	145,600,922.92
24720	Servicios de Consultoría de Monitoreo y Evaluación	159,812,104.00	198,826,883.00	46,679,009.78	46,202,476.45
250	SERVICIOS COMERCIALES Y FINANCIEROS	1,232,887,812.00	1,521,084,144.00	548,752,304.98	440,698,257.92
25100	Servicio de Transporte	33,162,515.00	72,000,098.00	33,085,796.60	30,343,283.04
25200	Servicio de Almacenamiento	1,990,000.00	6,206,050.00	1,490,750.00	29,700.00
25300	Servicio de Imprenta, Publicaciones y Reproducciones	100,899,253.00	141,319,583.00	23,314,482.01	20,251,132.92
25400	Primas y Gastos de Seguro	306,340,389.00	324,557,711.00	173,475,969.75	128,212,986.88
25500	Comisiones y Gastos Bancarios	556,717,314.00	571,960,194.00	195,815,385.34	191,791,005.34
25600	Publicidad y Propaganda	76,877,128.00	123,748,328.00	80,597,760.89	44,747,514.91
25700	Servicio de Internet	144,345,638.00	202,035,771.00	38,849,560.29	23,281,552.51
25900	Otros Servicios Comerciales y Financieros	12,555,575.00	79,256,409.00	2,122,600.10	2,041,082.32
260	PASAJES Y VIATICOS	977,634,269.00	713,237,912.00	209,425,457.78	186,368,259.66
26110	Pasajes Nacionales	31,016,435.00	38,897,788.00	4,879,826.51	4,149,884.03
26120	Pasajes al Exterior	56,345,174.00	80,388,240.00	35,297,948.35	32,166,245.89
26210	Viáticos Nacionales	562,288,519.00	483,517,518.00	129,880,267.39	113,574,707.12
26220	Viáticos al Exterior	327,984,141.00	110,434,366.00	39,367,415.53	36,477,422.62
270	IMPUESTOS, DERECHOS, TASAS Y GASTOS JUDICIALES	454,954,348.00	511,640,620.00	95,496,245.09	88,500,476.94
27111	Impuesto sobre la Renta de Personas Jurídicas	433,676.00	1,712,383.00	979,756.43	237,756.43
27114	Impuesto Sobre Venta- 15%	1,990,150.00	2,036,155.00	920,214.25	915,039.25
27116	Impuestos a Servicios de Vías Públicas	100,000.00	100,000.00	0.00	0.00
27122	Impuesto sobre Bienes Inmuebles	850,938.00	892,952.00	320,407.15	309,288.69
27123	Impuesto sobre Ingresos Personales	0.00	70,124.00	70,123.02	70,123.02
27129	Impuestos Municipales Varios	185,000.00	202,459.00	12,396.65	10,296.65
27210	Tasas	33,475,707.00	42,201,005.00	7,119,054.72	2,334,565.54
27220	Derechos	2,217,933.00	1,517,933.00	36,056.70	7,588.00
27300	Multas y Recargos	844,185.00	1,428,158.00	520,277.00	520,277.00
27500	Gastos Judiciales	414,856,759.00	461,479,451.00	85,517,959.17	84,095,542.36
290	OTROS SERVICIOS NO PERSONALES	284,617,580.00	261,385,391.00	62,576,210.90	54,139,752.13
29100	Ceremonial y Protocolo	86,528,444.00	168,919,109.00	30,961,607.92	24,524,087.45
29200	Servicios de Vigilancia	191,848,325.00	90,137,364.00	31,186,545.48	29,187,607.18
29300	Actuaciones Deportivas	5,475,013.00	1,245,118.00	0.00	0.00
29400	Actuaciones Artísticas	765,798.00	1,083,800.00	428,057.50	428,057.50
300	MATERIALES Y SUMINISTROS	11,089,075,487.00	11,189,429,921.00	2,559,929,082.04	2,048,214,189.74
310	ALIMENTOS, PRODUCTOS AGROPECUARIOS Y FORESTALES	2,650,244,329.00	2,694,108,144.00	1,188,710,872.97	1,083,756,803.74



Secretaría de Finanzas

REPÚBLICA DE HONDURAS
ADMINISTRACIÓN CENTRAL
ESTADO COMPARATIVO DE LOS IMPORTES PRESUPUESTADOS
Y DEVENGADOS DE GASTOS
DEL 01 DE ENERO AL 30 DE JUNIO DEL 2023



(Valores en Lempiras)

Objeto de Gasto	Descripción	Aprobado	Vigente	Devengado	Pagado
31110	Productos Alimenticios Y Bebidas	2,626,243,089.00	2,653,920,535.00	1,169,298,573.95	1,065,831,347.91
31200	Alimentos para Animales	14,765,661.00	15,091,261.00	9,702,714.60	9,364,037.75
31300	Productos Pecuarios	2,476,388.00	2,476,388.00	0.00	0.00
31410	Productos Agrícolas	2,384,000.00	14,483,271.00	7,087,770.30	7,087,770.30
31420	Productos Forestales	1,322,600.00	3,498,840.00	984,273.33	378,023.33
31500	Madera, Corcho y sus Manufacturas	3,052,591.00	4,637,849.00	1,637,540.79	1,095,624.45
320	TEXTILES Y VESTUARIO	449,036,418.00	397,475,114.00	27,513,647.09	14,912,808.18
32100	Hilados y Telas	71,642,781.00	73,673,139.00	1,877,990.29	652,826.49
32200	Confecciones Textiles	36,898,873.00	34,625,861.00	3,431,184.67	2,017,240.22
32310	Prendas de Vestir	320,277,839.00	266,459,387.00	16,995,607.75	9,193,606.39
32320	Materiales y Accesorios para Costura	864,000.00	967,500.00	27,277.35	7,277.35
32400	Calzados	19,352,925.00	21,749,227.00	5,181,587.03	3,041,857.73
330	PRODUCTOS DE PAPEL, CARTÓN E IMPRESOS	251,580,634.00	216,682,329.00	62,567,864.84	51,494,403.34
33100	Productos De Papel Y Cartón	92,686,697.00	117,755,501.00	36,117,518.76	27,711,946.97
33300	Productos de Artes Gráficas	63,831,188.00	74,421,069.00	9,560,947.07	6,993,057.36
33500	Libros, Revistas y Periódicos	4,208,815.00	4,605,690.00	750,935.37	650,935.37
33600	Textos de Enseñanza	2,485,800.00	19,327,640.00	16,129,983.64	16,129,983.64
33700	Especies Timbradas y Valores	88,368,134.00	572,429.00	8,480.00	8,480.00
340	CUEROS, PIELS Y SUS PRODUCTOS	89,883,376.00	89,978,562.00	18,292,405.21	14,077,684.00
34100	Cueros y Pielés	13,062,066.00	13,311,066.00	77,545.43	77,545.43
34300	Artículos de Caucho	2,298,118.00	2,362,488.00	42,691.85	42,691.85
34400	Llantas y Cámaras de Aire	74,523,192.00	74,305,008.00	18,172,167.93	13,957,446.72
350	PRODUCTOS QUÍMICOS, FARMACÉUTICOS, COMBUSTIBLES Y LUBRICANTES	6,249,257,373.00	6,305,979,375.00	866,290,235.06	673,312,893.94
35100	Productos Químicos	16,508,315.00	25,161,745.00	3,515,348.69	2,136,393.37
35210	Productos Farmacéuticos y Medicinales Varios	1,775,182,105.00	2,127,491,193.00	349,103,624.81	316,491,189.94
35220	Vacunas	2,426,292,385.00	2,027,474,498.00	175,000.00	75,000.00
35230	Antirretrovirales	76,025,825.00	76,025,825.00	1,646,542.09	1,646,542.09
35240	Anticonceptivos	41,290,582.00	41,290,582.00	0.00	0.00
35251	Reactivos	201,208,092.00	178,537,327.00	18,892,313.97	2,679,541.70
35252	Reactivos VIH/SIDA	81,628,027.00	81,628,027.00	1,797.16	1,797.16
35260	Oxígeno Médico	162,793,408.00	162,800,408.00	21,563,039.88	68,107.20
35270	Vendaje para Fracturas y Otros	16,635,666.00	16,686,866.00	4,045,918.55	0.00
35300	Abonos y Fertilizantes	4,037,085.00	6,945,027.00	2,844,629.75	2,632,889.75
35400	Insecticidas, Fumigantes y Otros	61,500,176.00	63,587,496.00	26,984,775.71	26,910,208.06
35500	Tintas, Pinturas y Colorantes	12,971,510.00	15,110,473.00	6,381,194.35	4,428,354.01
35610	Gasolina	230,950,176.00	262,551,145.00	64,542,772.97	50,140,640.17
35620	Diesel	913,731,051.00	953,147,829.00	302,351,490.80	237,893,109.46
35630	Kerosén	1,195,200.00	1,234,751.00	439,550.72	439,550.72
35640	Gas LPG	16,711,627.00	16,830,871.00	7,296,685.32	6,217,668.12
35650	Aceites y Grasas Lubricantes	35,050,022.00	40,326,813.00	11,112,889.52	8,759,536.74
35700	Específicos Veterinarios y Productos Varios para Animales	17,320,483.00	17,681,238.00	1,611,839.70	1,541,834.70
35800	Productos de Material Plástico	125,440,054.00	162,863,617.00	37,108,724.01	9,620,101.74
35910	Productos Explosivos y de Pirotecnia	320,000.00	1,070,000.00	36,748.69	4,140.00
35920	Productos Fotoquímicos	15,326,507.00	13,765,421.00	2,993,641.96	195,084.00
35930	Productos Químicos de Uso Personal	17,139,077.00	13,768,223.00	3,641,706.41	1,431,205.01
360	PRODUCTOS METÁLICOS	157,287,301.00	173,905,062.00	19,282,819.62	12,356,648.47
36100	Productos Ferrosos	114,240,891.00	121,542,339.00	7,119,311.78	4,175,425.39
36400	Herramientas Menores	10,028,109.00	20,962,251.00	4,423,814.38	3,620,566.51
36930	Elementos de Ferretería	33,018,301.00	31,400,472.00	7,739,693.46	4,560,656.57
370	PRODUCTOS MINERALES NO METÁLICOS	36,228,828.00	47,940,269.00	14,016,270.42	10,653,655.86
37100	Productos De Cemento, Asbesto, Yeso Y Otros	8,908,049.00	14,546,229.00	4,206,900.82	2,491,403.03
37200	Productos de Vidrio	2,119,121.00	3,166,558.00	446,590.75	272,254.20
37300	Productos Con Propiedades Aislantes	510,014.00	522,014.00	3,750.00	3,750.00
37400	Productos Abrasivos	698,240.00	687,275.00	14,303.47	3,954.00
37500	Minerales Metalíferos	21,265,219.00	15,032,408.00	1,903,355.12	897,081.17
37800	Piedra, Arcilla Y Arena	2,728,185.00	13,965,785.00	7,441,370.26	6,985,213.46
37900	Otros Productos Minerales No Metálicos	0.00	20,000.00	0.00	0.00
380	MATERIAL DE DEFENSA Y SEGURIDAD	26,996,617.00	50,615,361.00	32,384,377.37	5,349,814.97
38100	Material De Defensa Y Seguridad	26,996,617.00	50,615,361.00	32,384,377.37	5,349,814.97
390	OTROS MATERIALES Y SUMINISTROS	1,178,560,611.00	1,212,745,705.00	330,870,589.46	182,299,477.24
39100	Elementos de Limpieza y Aseo Personal	86,429,207.00	95,998,677.00	21,490,479.58	13,319,811.40
39200	Útiles de Escritorio, Oficina y Enseñanza	98,252,391.00	124,185,421.00	19,233,857.32	13,376,679.45
39300	Útiles y Materiales Eléctricos	31,749,430.00	33,531,770.00	8,699,205.02	5,024,226.37
39400	Utensilios de Cocina y Comedor	110,004,602.00	18,103,197.00	3,192,049.79	1,255,071.65



Secretaría de Finanzas

REPÚBLICA DE HONDURAS
ADMINISTRACIÓN CENTRAL
ESTADO COMPARATIVO DE LOS IMPORTES PRESUPUESTADOS
Y DEVENGADOS DE GASTOS
DEL 01 DE ENERO AL 30 DE JUNIO DEL 2023



(Valores en Lempiras)

Objeto de Gasto	Descripción	Aprobado	Vigente	Devengado	Pagado
39510	Instrumental Médico Quirúrgico Menor	67,392,676.00	67,832,009.00	1,198,794.93	663,794.92
39520	Instrumental y Material para Laboratorio	39,392,672.00	63,369,657.00	3,485,458.87	655,697.29
39530	Material Médico Quirúrgico Menor	86,727,137.00	99,611,765.00	20,974,869.59	1,271,294.82
39540	Otro Instrumental, Accesorios y Material Médico	158,941,030.00	165,237,427.00	26,118,460.54	2,105,002.76
39550	Instrumental Médico Odontológico	4,512,186.00	4,787,186.00	305,147.22	250,000.00
39560	Materiales y Suministros Odontológicos	10,401,895.00	10,401,895.00	1,070,108.37	419,500.00
39570	Materiales, Accesorios y Suministros para Rehabilitación	130,000.00	11,500.00	0.00	0.00
39600	Repuestos y Accesorios	477,730,106.00	522,233,571.00	224,532,176.23	143,643,369.07
39800	Útiles Deportivos, Recreativos y de Rescate	6,897,279.00	7,441,630.00	569,982.00	315,029.51
400	BIENES CAPITALIZABLES	16,830,439,761.00	17,028,767,280.00	3,470,093,518.55	2,021,153,631.69
410	BIENES PREEXISTENTES	230,650,000.00	336,941,209.00	142,288,667.67	16,107,604.67
41110	Para Construcción de Bienes en Dominio Privado	27,450,000.00	109,190,430.00	25,181,063.00	0.00
41120	Para Construcción de Bienes en Dominio Público	200,000.00	13,750,779.00	13,203,769.05	13,203,769.05
41210	Edificios y Locales	200,000,000.00	207,000,000.00	100,000,000.00	0.00
41240	Instalaciones Varias	3,000,000.00	7,000,000.00	3,903,835.62	2,903,835.62
420	MAQUINARIA Y EQUIPO	4,906,699,110.00	3,920,132,966.00	267,680,336.04	126,801,576.13
42110	Muebles Varios de Oficina	263,777,434.00	116,229,471.00	8,437,195.59	5,273,327.05
42120	Equipos Varios de Oficina	276,693,065.00	152,488,037.00	5,885,608.43	4,710,133.78
42130	Muebles para Alojamiento Colectivo	11,782,356.00	22,338,366.00	3,208,515.75	1,785,346.75
42140	Electrodomésticos	13,669,182.00	21,047,860.00	6,192,124.48	5,939,961.26
42210	Máquinas y Equipo de Construcción	187,567,727.00	187,567,727.00	0.00	0.00
42220	Maquinaria y Equipo de Producción Agropecuaria y Forestal	22,624,169.00	53,386,956.00	25,162,230.55	3,259,626.55
42230	Maquinaria de Industria Manufacturera	18,538,055.00	22,484,461.00	0.00	0.00
42240	Maquinaria y Equipo de Producción de Bienes	45,000,000.00	31,500,000.00	0.00	0.00
42250	Maquinaria y Equipo de Imprenta	165,837,745.00	177,866,565.00	28,820.00	28,820.00
42260	Maquinaria y Equipo para Producción Electrónica, Carpintería y Mecánica	1,000,000.00	1,000,000.00	0.00	0.00
42270	Maquinaria y Equipo de Producción de Servicio (Agua, Luz, Teléfono etc)	13,783,772.00	4,356,977.00	234,287.39	234,287.39
42280	Maquinaria y Equipo de Minería y Aparatos para Exploración Geofísica	800,000.00	800,000.00	0.00	0.00
42310	Equipo de Transporte Terrestre para Personas	166,546,647.00	371,306,811.00	49,866,368.91	28,934,038.41
42330	Embarcaciones Marítimas	0.00	6,887,500.00	0.00	0.00
42340	Equipo de Elevación y Tracción	21,493,450.00	9,609,039.00	22,648.60	17,273.50
42350	Equipo de Transporte Auxiliar	4,025,997.00	20,997.00	0.00	0.00
42410	Equipo Médico, Sanitario, Hospitalario e Instrumental	1,210,053,128.00	1,275,152,023.00	23,867,581.24	11,461,537.75
42420	Equipo de Laboratorio Médico	72,712,987.00	65,809,982.00	2,251,071.02	1,606,930.02
42430	Equipo de Laboratorio no Médico	2,258,163.00	18,934,916.00	6,325,423.11	594,023.11
42510	Equipo de Comunicación	259,364,562.00	181,893,436.00	51,520,580.48	36,623,503.63
42520	Equipo de Señalamiento	3,471,100.00	5,932,650.00	803,500.00	803,500.00
42600	Equipos para Computación	2,101,799,606.00	1,110,798,073.00	80,162,292.07	23,184,993.40
42710	Muebles y Equipos Educativos	6,778,828.00	24,479,764.00	397,797.50	320,404.75
42720	Equipos Recreativos y Deportivos	2,745,000.00	3,493,479.00	52,000.01	0.00
42800	Herramientas Mayores	5,124,172.00	22,993,499.00	2,144,335.91	905,913.78
42900	Equipos para Electrificación (Medidores, Transformadores y Postes)	29,251,965.00	31,754,377.00	1,117,955.00	1,117,955.00
430	LIBROS, REVISTAS Y OTROS ELEMENTOS COLECCIONABLES	3,279,563.00	3,170,563.00	99,000.00	58,000.00
43100	Libros y Revistas	2,679,563.00	2,529,563.00	0.00	0.00
43200	Discos y Otras Unidades de Sonido	0.00	41,000.00	41,000.00	0.00
43400	Obras de Arte Plástica	600,000.00	600,000.00	58,000.00	58,000.00
450	ACTIVOS INTANGIBLES	1,003,584,103.00	1,112,400,410.00	117,612,336.45	101,136,902.73
45100	Aplicaciones Informáticas	1,002,534,103.00	1,112,300,410.00	117,612,336.45	101,136,902.73
45200	Otros Bienes Intangibles	1,050,000.00	100,000.00	0.00	0.00
460	EQUIPO MILITAR Y DE SEGURIDAD	1,465,238,322.00	1,521,764,850.00	220,368,049.84	59,460,970.75
46100	Equipo Militar	746,202,012.00	802,378,540.00	220,368,049.84	59,460,970.75
46200	Equipo de Seguridad (Policía)	719,036,310.00	719,386,310.00	0.00	0.00
470	CONSTRUCCIONES	9,220,988,663.00	10,134,357,282.00	2,722,045,128.55	1,717,588,577.41
47110	Construcciones y Mejoras de Bienes en Dominio Privado	1,044,509,936.00	1,650,242,576.00	132,829,476.51	111,334,303.10
47120	Supervisión de Construcciones y Mejoras de Bienes en Dominio Privado	58,106,310.00	74,936,783.00	5,282,138.70	4,179,631.71
47210	Construcciones y Mejoras de Bienes en Dominio Público	7,877,002,310.00	7,887,682,030.00	2,414,116,617.24	1,489,418,050.16
47220	Supervisión de Construcciones y Mejoras de Bienes en Dominio Público	241,370,107.00	521,495,893.00	169,816,896.10	112,656,592.44
500	TRANSFERENCIAS Y DONACIONES	53,681,081,412.00	54,325,465,583.00	18,993,460,776.66	15,202,752,292.56



Secretaría de Finanzas

REPÚBLICA DE HONDURAS
ADMINISTRACIÓN CENTRAL
ESTADO COMPARATIVO DE LOS IMPORTES PRESUPUESTADOS
Y DEVENGADOS DE GASTOS
DEL 01 DE ENERO AL 30 DE JUNIO DEL 2023



(Valores en Lempiras)

Objeto de Gasto	Descripción	Aprobado	Vigente	Devengado	Pagado
510	TRANSFERENCIAS Y DONACIONES CORRIENTES AL SECTOR PRIVADO	8,535,806,473.00	9,485,162,084.00	2,021,064,897.68	1,866,039,177.54
51110	Jubilaciones y Retiros	45,000.00	45,000.00	0.00	0.00
51120	Pensiones	402,111,541.00	402,111,541.00	155,178,763.66	155,158,763.66
51211	Becas Nacionales	695,520,443.00	764,535,092.00	176,062,849.06	131,080,246.56
51212	Becas En El Exterior	24,430,582.00	46,917,732.00	13,675,048.98	11,998,267.29
51220	Ayuda Social a Personas	1,875,649,122.00	3,181,762,215.00	381,040,701.57	337,962,227.04
51230	Otras Asistencias Sociales	1,585,530,400.00	1,392,600,000.00	700,000,000.00	700,000,000.00
51240	Beneficios Especiales	341,763,175.00	327,763,175.00	145,694,395.63	143,107,188.68
51310	Transferencias Corrientes A Instituciones Sin Fines De Lucro	1,401,956,210.00	1,160,627,329.00	384,704,182.49	322,023,528.02
51410	Subsidios a Empresas Privadas no Financieras	2,208,800,000.00	2,208,800,000.00	64,708,956.29	64,708,956.29
520	TRANSFERENCIAS Y DONACIONES CORRIENTES A INSTITUCIONES DEL SECTOR PUBLICO	24,934,966,421.00	24,598,613,948.00	9,467,922,959.01	7,768,008,423.57
52120	Transferencias Corrientes a Instituciones Descentralizadas	1,132,964,478.00	1,152,273,764.00	582,432,090.36	579,520,824.84
52130	Transferencias Corrientes a Instituciones de la Seguridad Social	1,072,394,294.00	712,394,294.00	354,039,906.00	70,523,299.00
52140	Transferencias Corrientes a Universidades	5,932,311,792.00	5,932,311,792.00	3,080,523,138.91	2,606,447,269.00
52150	Transferencias Corrientes a Empresas Publicas no Financieras	6,236,116,540.00	6,236,116,540.00	568,205,378.40	95,332,333.00
52170	Transferencias Corrientes a Gobiernos Locales	652,983,694.00	799,554,531.00	314,144,685.73	269,938,607.83
52180	Transferencias Corrientes a Otros Entes del Sector Público	3,029,216,676.00	3,085,360,593.00	1,556,226,962.00	1,311,856,087.00
52250	Donaciones Corrientes a Empresas Publicas no Financieras	27,789,000.00	27,789,000.00	5,578,000.00	5,578,000.00
52310	Subsidios a Empresas Públicas no Financieras	6,844,413,434.00	6,652,813,434.00	3,006,772,797.61	2,828,812,002.90
52320	Subsidios a Empresas Financieras	6,776,513.00	0.00	0.00	0.00
530	TRANSFERENCIAS Y DONACIONES CORRIENTES AL SECTOR EXTERNO	1,402,757,921.00	1,351,802,921.00	256,099,184.47	95,598,199.34
53310	Transferencias a Organismos Internacionales - Cuotas Ordinarias	1,352,328,861.00	1,351,373,861.00	255,756,092.69	95,522,873.89
53320	Transferencias a Organismos Internacionales - Cuotas Extraordinaria	50,429,060.00	429,060.00	343,091.78	75,325.45
540	TRANSFERENCIAS Y DONACIONES DE CAPITAL AL SECTOR PRIVADO	1,394,319,255.00	793,319,555.00	195,216,374.43	82,337,676.65
54110	Ayuda Social A Personas (Transferencia De Capital)	669,319,255.00	760,215,829.00	195,216,374.43	82,337,676.65
54200	Transferencias a Asociaciones Civiles sin Fines de Lucro	725,000,000.00	33,103,726.00	0.00	0.00
550	TRANSFERENCIAS Y DONACIONES DE CAPITAL A INSTITUCIONES DEL SECTOR PUBLICO	17,413,231,342.00	18,096,567,075.00	7,053,157,361.07	5,390,768,815.46
55120	Transferencias de Capital a Instituciones Descentralizadas	279,842,350.00	355,053,883.00	221,575,906.00	162,427,321.00
55140	Transferencias de Capital a Universidades	192,034,792.00	192,034,792.00	90,197,468.00	90,197,468.00
55160	Transferencias de Capital a Empresas Publicas no Financieras	7,500,166,458.00	7,500,166,458.00	1,155,371,591.30	1,106,089,741.30
55170	Transferencias de Capital a Gobiernos Locales	7,198,617,559.00	7,806,741,759.00	3,586,012,395.77	3,032,054,285.16
55180	Transferencias de Capital a Otros Entes del Sector Público	150,570,183.00	150,570,183.00	0.00	0.00
55320	Subsidios a Empresas Públicas Financieras	2,092,000,000.00	2,092,000,000.00	2,000,000,000.00	1,000,000,000.00
600	ACTIVOS FINANCIEROS	1,175,383,799.00	1,142,280,073.00	48,327,860.13	48,327,860.13
620	PRESTAMOS A CORTO PLAZO	33,103,726.00	0.00	0.00	0.00
62110	Préstamos a Corto Plazo a Personas	33,103,726.00	0.00	0.00	0.00
630	PRESTAMOS A LARGO PLAZO	425,000,000.00	425,000,000.00	0.00	0.00
63110	Préstamos a Largo Plazo a Personas	25,000,000.00	25,000,000.00	0.00	0.00
63510	Préstamos a Largo Plazo a Empresas Públicas no Financieras	400,000,000.00	400,000,000.00	0.00	0.00
690	OTROS ACTIVOS FINANCIEROS	717,280,073.00	717,280,073.00	48,327,860.13	48,327,860.13
69157	Fideicomiso: Centro Cívico Gubernamental	717,280,073.00	717,280,073.00	48,327,860.13	48,327,860.13
700	SERVICIO DE LA DEUDA PUBLICA	49,770,158,336.00	49,770,158,336.00	18,336,792,487.66	18,184,205,314.14
720	SERVICIO DE LA DEUDA PUBLICA INTERNA A LARGO PLAZO	29,086,063,079.00	29,086,063,079.00	4,906,399,714.37	4,906,399,714.37
72110	Amortización de Títulos y Valores	11,789,836,828.00	11,789,836,828.00	1,325,677,085.03	1,325,677,085.03
72120	Amortización Préstamos del Sector Privado	45,200,100.00	353,700,100.00	97,619,158.71	97,619,158.71
72130	Amortización Préstamos de la Administración Central	25,346,700.00	25,346,700.00	12,281,450.00	12,281,450.00
72180	Amortización Préstamos de Empresas Públicas Financieras	709,200,000.00	709,200,000.00	0.00	0.00
72210	Intereses de Títulos y Valores	15,126,422,942.00	14,456,422,942.00	2,343,826,800.76	2,343,826,800.76
72220	Intereses por Préstamos del Sector Privado	4,520,100.00	156,020,100.00	52,102,107.21	52,102,107.21
72230	Intereses por Préstamos de la Administración Central	4,610,000.00	4,610,000.00	2,716,929.64	2,716,929.64
72280	Intereses por Préstamos de Empresas Públicas Financieras	660,000,000.00	870,000,000.00	769,120,538.91	769,120,538.91
72300	Comisiones y Otros Gastos de la Deuda Pública Interna a Largo Plazo	720,926,409.00	720,926,409.00	303,055,644.11	303,055,644.11
740	SERVICIO DE LA DEUDA PUBLICA EXTERNA A LARGO PLAZO	20,684,095,257.00	20,684,095,257.00	13,430,392,773.29	13,277,805,599.77
74100	Amortización de la Deuda Pública Externa a Largo Plazo	11,430,658,619.00	11,430,658,619.00	7,920,749,308.69	7,822,682,192.67
74200	Intereses de la Deuda Pública Externa a Largo Plazo	6,307,198,888.00	6,307,198,888.00	4,114,834,663.44	4,097,587,474.27
74500	Amortización por Alivio Deuda Pública Externa	2,136,753,198.00	2,136,753,198.00	1,059,359,210.96	1,028,024,812.91



Secretaría de Finanzas

REPÚBLICA DE HONDURAS
ADMINISTRACIÓN CENTRAL
ESTADO COMPARATIVO DE LOS IMPORTES PRESUPUESTADOS
Y DEVENGADOS DE GASTOS
DEL 01 DE ENERO AL 30 DE JUNIO DEL 2023



(Valores en Lempiras)

Objeto de Gasto	Descripción	Aprobado	Vigente	Devengado	Pagado
74600	Intereses por Alivio Deuda Pública Externa	236,913,155.00	236,913,155.00	117,436,283.65	114,500,572.94
74700	Comisiones por Alivio Deuda Pública Externa	94,350,870.00	94,350,870.00	50,592,435.31	50,592,435.31
74840	Comisión de Compromiso de la Deuda Pública Externa a Largo Plazo	28,591,222.00	28,591,222.00	17,492,262.47	17,488,971.71
74850	Comisión de Servicio de la Deuda Pública Externa a Largo Plazo	428,421,944.00	428,421,944.00	135,067,978.55	132,216,085.14
74890	Otros Gastos de la Deuda Pública Externa a Largo Plazo	21,207,361.00	21,207,361.00	14,860,630.22	14,713,054.82
900	OTROS GASTOS	22,310,001,482.00	24,265,041,587.00	4,065,265,996.87	4,055,443,303.33
920	GASTOS DEL CONGRESO NACIONAL	1,448,000,000.00	1,448,000,000.00	603,400,963.34	603,400,963.34
92100	Gastos Corrientes del Congreso Nacional	1,448,000,000.00	1,448,000,000.00	603,400,963.34	603,400,963.34
930	GASTOS DE LA PRESIDENCIA DE LA REPUBLICA	564,000,000.00	571,000,000.00	296,872,927.36	296,872,927.36
93100	Gastos Corrientes de la Presidencia de la República	564,000,000.00	571,000,000.00	296,872,927.36	296,872,927.36
940	GASTOS DEL MINISTERIO PUBLICO	2,246,683,987.00	2,246,683,987.00	1,090,931,048.00	1,090,931,048.00
94100	Gastos Corrientes del Ministerio Público	1,885,315,197.00	1,885,315,197.00	915,459,805.00	915,459,805.00
94200	Gastos de Capital del Ministerio Público	361,368,790.00	361,368,790.00	175,471,243.00	175,471,243.00
950	GASTOS DE LA CORTE SUPREMA DE JUSTICIA	3,426,359,154.00	3,426,359,154.00	1,686,613,586.00	1,686,613,586.00
95100	Gastos Corrientes de la Corte Suprema de Justicia	2,646,753,459.00	2,646,753,459.00	1,207,007,891.00	1,207,007,891.00
95200	Gastos de Capital de la Corte Suprema de Justicia	779,605,695.00	779,605,695.00	479,605,695.00	479,605,695.00
990	ASIGNACIONES GLOBALES	14,624,958,341.00	16,572,998,446.00	387,447,472.17	377,624,778.63
99100	Para Erogaciones Corrientes	7,109,853,692.00	9,366,956,165.00	155,980,015.00	155,980,015.00
99200	Para Erogaciones de Capital	0.00	112,269,355.00	0.00	0.00
99300	Para Erogaciones Corrientes Imprevistos	1,455,248,301.00	1,110,300,002.00	0.00	0.00
99500	Para Erogaciones Corrientes Beneficios Colaterales para Empleados del Gobierno Central	5,523,811,341.00	5,466,724,829.00	0.00	0.00
99600	Imprevistos Para Atención De Desastres Naturales O Emergencias	67,874,465.00	67,874,465.00	6,750,000.00	1,000,000.00
99910	Erogaciones corrientes de embajadas, misiones permanentes y oficinas consulares	303,170,542.00	283,873,630.00	140,967,457.17	136,894,763.63
99930	Gastos Corrientes de la Unidad Especial de Protección	156,500,000.00	156,500,000.00	80,000,000.00	80,000,000.00
99940	Gastos de Capital de la Unidad Especial de Protección	8,500,000.00	8,500,000.00	3,750,000.00	3,750,000.00
TOTAL GENERAL:		234,540,861,671.00	238,025,810,281.00	81,583,833,927.84	71,460,454,587.10

TEGUCIGALPA M.D.C., 03 DE JULIO DEL 2023

FIRMA: _____

NOMBRE:

CONTADOR GENERAL DE LA REPÚBLICA



REPÚBLICA DE HONDURAS
ADMINISTRACIÓN CENTRAL
ESTADO COMPARATIVO DE LOS IMPORTES CONTABLES
Y PRESUPUESTARIOS DE INGRESOS
DEL 01 DE ENERO AL 30 DE JUNIO DEL 2023



Secretaría de Finanzas

(Valores en Lempiras)

Cuenta Contable	Descripción	Importes Contables	Importes Presupuestarios	Diferencia	Nota
11411	Fondos en Fideicomiso	5,334,148,299.35	0.00	5,334,148,299.35	1
12111	Inversión en Bonos	3,728,801.28	0.00	3,728,801.28	2
12141	Préstamos al Sector Privado de Largo Plazo	514,819.84	257,409.92	257,409.92	3
12155	Préstamos a Empresas Públicas Financieras de Largo Plazo	27,409,442.60	10,066,571.45	17,342,871.15	4
12156	Préstamos a Empresas Públicas No Financieras de Largo Plazo	2,189,375,676.89	0.00	2,189,375,676.89	5
12481	Equipo de Seguridad	1,000.00	0.00	1,000.00	6
12491	Equipo de Uso Militar no Bélico	52,163,533.23	0.00	52,163,533.23	7
12811	Construcciones y Mejoras en Bienes de Dominio Privado	26,322,635.34	0.00	26,322,635.34	8
12911	Activos Intangibles	84,514,725.27	0.00	84,514,725.27	9
22211	Títulos y Valores de Deuda Pública Interna de Largo Plazo	1,322,926,770.70	0.00	1,322,926,770.70	10
22221	Préstamos Internos del Sector Privado de Largo Plazo	1,365,615,958.38	0.00	1,365,615,958.38	11
22235	Préstamos Internos de Empresas Públicas Financieras de Largo Plazo	219,552,668.84	0.00	219,552,668.84	12
22242	Préstamos del Sector Externo de Largo Plazo	10,015,348,870.00	3,634,205,979.52	6,381,142,890.48	13
31411	Resultados Acumulados de Ejercicios Anteriores	7,325,254,995.76	353,508,343.68	6,971,746,652.08	14
51111	Impuestos sobre la Renta de Personas Naturales	3,853,533,785.98	3,853,631,557.94	-97,771.96	15
51112	Impuestos sobre la Renta de Personas Jurídicas	19,318,093,530.66	19,318,093,530.66	0.00	
51121	Impuestos sobre la Propiedad	437,856,420.98	437,998,020.98	-141,600.00	16
51141	Impuestos sobre la Riqueza Neta	379,397,002.16	379,397,002.16	0.00	
51151	Impuestos sobre la Producción, Consumo y Ventas	9,954,345,952.62	9,954,345,952.62	0.00	
51152	Impuestos sobre Ventas	28,961,049,625.03	28,961,049,625.03	0.00	
51161	Juegos de Azar	154,709.00	154,709.00	0.00	
51162	Timbres	5,749,724.84	5,749,724.84	0.00	
51163	Revaluación de Activos	58,791,511.62	58,791,511.62	0.00	
51164	Servicios de Vía Pública	967,380,958.49	968,494,649.10	-1,113,690.61	17
51165	Servicios Turísticos y otras Actividades Diversas	110,966,908.55	110,966,908.55	0.00	
51166	Aporte Atención Programas Sociales y Conservación Patrimonio Vial	211,943,833.27	211,943,833.27	0.00	
51167	Aportes Pro Seguridad Poblacional	2,271,129,198.76	2,271,129,198.76	0.00	
51168	Aporte Protección del Medio Ambiente	172,462,202.29	172,462,202.29	0.00	
51171	Impuestos a las Importaciones	3,139,377,410.98	3,139,377,410.98	0.00	
51192	Ingresos por Percibir	949,940,445.82	0.00	949,940,445.82	18
52111	Tasas	717,837,349.61	717,837,349.61	0.00	
52121	Derechos	749,765,981.26	749,862,406.26	-96,425.00	19
52131	Cánones y Regalías	1,438,827,982.46	1,438,827,982.46	0.00	
52141	Multas	366,107,242.28	366,112,242.40	-5,000.12	20
52161	Otros no Tributarios	249,395,154.74	249,395,154.74	0.00	
53111	Venta de Bienes	17,218,288.84	17,218,288.84	0.00	
53211	Venta de Servicios	361,286,248.52	361,286,248.52	0.00	
54111	Intereses por Préstamos	3,623,965.72	3,623,965.72	0.00	
54121	Intereses por Depósitos	15,085,549.27	15,085,549.27	0.00	
54131	Intereses por Títulos y Valores	158,421,254.90	0.00	158,421,254.90	21
54211	Alquileres de Tierras y Terrenos	12,731,860.20	12,731,860.20	0.00	
54212	Otros Alquileres	5,275,529.93	5,275,529.93	0.00	
54411	Ingresos Varios de No Operación	77,744.50	0.00	77,744.50	22
54412	Venta de Bienes de No Operación	6,924,290.50	6,924,290.50	0.00	
55121	Donaciones Corrientes del Sector Externo	15,029,450.98	15,029,450.98	0.00	
55221	Donaciones de Capital de Organismos Internacionales	66,666,727.47	66,666,727.47	0.00	
55223	Donaciones de Capital de Organismos Externos para Alivios	884,930,052.17	884,930,052.17	0.00	
55224	Donaciones de Capital de Gobiernos Externos para Alivios	72,750,699.88	72,750,699.88	0.00	
55312	Transferencias Corrientes de las Instituciones Descentralizadas	117,430,694.17	116,899,542.14	531,152.03	23
55316	Transferencias Corrientes de las Empresas Públicas No Financieras	40,000,000.00	40,000,000.00	0.00	
55421	Transferencias de Capital de Organismos Internacionales	39,499,828.82	39,499,828.82	0.00	



Secretaría de Finanzas

REPÚBLICA DE HONDURAS
ADMINISTRACIÓN CENTRAL
ESTADO COMPARATIVO DE LOS IMPORTES CONTABLES
Y PRESUPUESTARIOS DE INGRESOS
DEL 01 DE ENERO AL 30 DE JUNIO DEL 2023



(Valores en Lempiras)

Cuenta Contable	Descripción	Importes Contables	Importes Presupuestarios	Diferencia	Nota
56114	Ganancias en Diferencias de Cambio	247,363,280.97	0.00	247,363,280.97	24
56121	Ingresos por Clasificar	259,168,298.80	0.00	259,168,298.80	25
56123	Otros Ingresos	19,790,327.05	0.00	19,790,327.05	26
TOTAL GENERAL		104,624,259,221.57	79,021,581,312.28	25,602,677,909.29	

Rubros de Ingreso que Impactan en Cuentas Resultado	76,657,381,024.09	75,023,543,007.71
Rubros de ingreso que Impactan en Cuentas de Capital	27,966,878,197.48	3,998,038,304.57
Total de Ingresos Ejecutados	104,624,259,221.57	79,021,581,312.28

TEGUCIGALPA M.D.C., 03 DE JULIO DEL 2023

FIRMA: _____

NOMBRE:

CONTADOR GENERAL DE LA REPÚBLICA



REPÚBLICA DE HONDURAS
ADMINISTRACIÓN CENTRAL
ESTADO COMPARATIVO DE LOS IMPORTES CONTABLES
Y PRESUPUESTARIOS DE GASTOS
DEL 01 DE ENERO AL 30 DE JUNIO DEL 2023



Secretaría de Finanzas

(Valores en Lempiras)

Cuenta Contable	Descripción	Importes Contables	Importes Presupuestarios	Diferencia	Nota
11411	Fondos en Fideicomiso	3,857,172,151.92	48,327,860.13	3,808,844,291.79	27
11417	Fideicomiso Const.Carret. Obispo-Empal.Carret. la Esperanza; Rehab. San Miguelito-San Juan; Bacheo San Juan-Gracias-Sta Rosa de Copán y Mant.Esperanza-Sta Rosa	99,441,048.13	0.00	99,441,048.13	28
11512	Materiales y Suministros	685,418,369.06	619,820,836.45	65,597,532.61	29
11513	Medicamentos	401,374,627.69	395,428,236.46	5,946,391.23	30
12111	Inversión en Bonos	158,421,254.90	0.00	158,421,254.90	31
12141	Préstamos al Sector Privado de Largo Plazo	257,409.92	0.00	257,409.92	32
12155	Préstamos a Empresas Públicas Financieras de Largo Plazo	22,462,004.52	0.00	22,462,004.52	33
12156	Préstamos a Empresas Públicas No Financieras de Largo Plazo	2,855,276,451.59	0.00	2,855,276,451.59	34
12311	Tierras y Terrenos	38,384,832.05	38,384,832.05	0.00	
12321	Edificios No Viviendas	100,000,000.00	100,000,000.00	0.00	
12351	Instalaciones	3,903,835.62	3,903,835.62	0.00	
12411	Equipos de Oficina	18,443,433.07	14,322,804.02	4,120,629.05	35
12421	Equipos Médicos y Sanitarios	27,070,345.66	26,118,652.26	951,693.40	36
12431	Equipos Educativos y Recreativos	485,769.43	449,797.51	35,971.92	37
12441	Equipos de Transporte	58,029,990.01	49,889,017.51	8,140,972.50	38
12451	Equipos de Producción	27,647,608.72	26,543,292.94	1,104,315.78	39
12461	Equipos de Comunicaciones	60,783,557.76	52,324,080.48	8,459,477.28	40
12471	Equipos de Informática	117,977,328.98	80,162,292.07	37,815,036.91	41
12481	Equipo de Seguridad	4,979.80	0.00	4,979.80	42
12491	Equipo de Uso Militar no Bélico	272,542,447.07	220,368,049.84	52,174,397.23	43
12611	Equipo de Hogar /Alojamiento	10,295,002.18	9,400,640.23	894,361.95	44
12621	Libros, Revistas y Otros Coleccionables	195,000.00	99,000.00	96,000.00	45
12651	Herramientas Mayores	2,209,605.78	2,144,335.91	65,269.87	46
12661	Equipo para Laboratorio No Médico	6,325,423.11	6,325,423.11	0.00	
12811	Construcciones y Mejoras en Bienes de Dominio Privado	349,374,241.43	323,051,606.09	26,322,635.34	47
12821	Construcciones y Mejoras de Bienes de Dominio Público	2,865,121,106.13	2,583,933,513.34	281,187,592.79	48
12911	Activos Intangibles	174,065,923.16	117,612,336.45	56,453,586.71	49
22211	Títulos y Valores de Deuda Pública Interna de Largo Plazo	2,648,012,418.13	1,325,677,085.03	1,322,335,333.10	50
22221	Préstamos Internos del Sector Privado de Largo Plazo	1,404,829,810.00	97,619,158.71	1,307,210,651.29	51
22231	Préstamos Internos de la Administración Central de Largo Plazo	12,350,650.00	12,281,450.00	69,200.00	52
22235	Préstamos Internos de Empresas Públicas Financieras de Largo Plazo	17,300,000.00	0.00	17,300,000.00	53
22242	Préstamos del Sector Externo de Largo Plazo	14,264,091,123.37	7,920,749,308.69	6,343,341,814.68	54
22611	Alivios Externos	1,073,534,502.78	1,059,359,210.96	14,175,291.82	55
61111	Sueldos y Salarios	26,170,657,308.20	26,171,319,007.89	-661,699.69	56
61112	Contribuciones Patronales	3,976,476,775.98	3,976,476,775.98	0.00	
61113	Prestaciones Sociales	317,053,504.81	317,053,504.81	0.00	
61115	Gastos de Representación	10,982,769.70	10,982,769.70	0.00	
61211	Servicios Básicos	490,311,775.66	490,311,775.66	0.00	
61221	Alquileres y Derechos	902,167,615.37	902,167,615.37	0.00	
61231	Mantenimiento y Reparación de Bienes	73,744,584.57	73,744,584.57	0.00	
61241	Mantenimiento y Reparación de Maquinaria y Equipo	86,102,073.89	86,120,473.89	-18,400.00	57
61251	Servicios Técnicos y Profesionales	1,052,775,327.80	1,052,775,327.80	0.00	
61261	Servicios Comerciales y Financieros	548,089,268.60	548,056,264.29	33,004.31	58
61271	Pasajes, Viáticos y otros Gastos de Viaje	204,690,640.92	204,772,906.56	-82,265.64	59
61281	Impuestos	2,302,897.50	2,302,897.50	0.00	
61282	Derechos y Tasas	6,973,029.08	6,973,029.08	0.00	
61283	Multas y Recargos	520,277.00	520,277.00	0.00	
61285	Gastos Judiciales	85,517,959.17	85,517,959.17	0.00	
61291	Otros Servicios no Personales	62,266,008.40	62,293,895.90	-27,887.50	60
61311	Productos Alimenticios, Agropecuarios y Forestales	1,177,644,919.65	1,169,226,757.53	8,418,162.12	61
61312	Textiles y Vestuarios	2,640,332.70	0.00	2,640,332.70	62
61313	Productos de Papel, Cartón e Impresos	774,137.63	750,935.37	23,202.26	63
61314	Productos de Cuero y Caucho	423,064.54	0.00	423,064.54	64
61315	Productos Químicos	382,189,068.14	373,518,515.56	8,670,552.58	65
61317	Productos Metálicos	2,535,742.24	0.00	2,535,742.24	66
61318	Productos Minerales no Metálicos	6,409,234.05	0.00	6,409,234.05	67
61321	Elementos de Limpieza y Aseo Personal	205,650.59	0.00	205,650.59	68
61322	Útiles de Escritorio, Oficina y enseñanza	247,596.42	0.00	247,596.42	69
61323	Útiles y Materiales Eléctricos	216,824.92	0.00	216,824.92	70
61324	Utensilios de Cocina y Comedor	172,449.99	0.00	172,449.99	71
61325	Instrumental, Materiales y Suministros Medicos	165,000.00	0.00	165,000.00	72
61326	Repuestos y Accesorios	926,447.47	0.00	926,447.47	73



Secretaría de Finanzas

REPÚBLICA DE HONDURAS
ADMINISTRACIÓN CENTRAL
ESTADO COMPARATIVO DE LOS IMPORTES CONTABLES
Y PRESUPUESTARIOS DE GASTOS
DEL 01 DE ENERO AL 30 DE JUNIO DEL 2023



(Valores en Lempiras)

Cuenta Contable	Descripción	Importes Contables	Importes Presupuestarios	Diferencia	Nota
61328	Útiles Deportivos, Recreativos y de Rescate	75,000.00	0.00	75,000.00	74
61715	Perdidas en Diferencias de Cambio	742,718,315.48	0.00	742,718,315.48	75
61911	Baja de Activos Fijos	162,717.32	0.00	162,717.32	76
63111	Intereses por Títulos y Valores Internos de Largo Plazo	2,343,826,800.76	2,343,826,800.76	0.00	
63211	Intereses de Préstamos del Sector Privado de Largo Plazo	110,507,414.30	52,102,107.21	58,405,307.09	77
63221	Intereses de Préstamos de la Administración Central de Largo Plazo	2,716,929.64	2,716,929.64	0.00	
63225	Intereses de Préstamos de Empresas Públicas Financieras de Largo Plazo	769,120,538.91	769,120,538.91	0.00	
63231	Comisiones y Gastos de Endeudamiento Público de Largo Plazo	317,916,274.60	317,916,274.33	0.27	78
63251	Intereses de Deuda Pública Externa de Largo Plazo	4,114,834,663.44	4,114,834,663.44	0.00	
63252	Comisiones de Deuda Pública Externa de Largo Plazo	152,560,241.02	152,560,241.02	0.00	
63254	Intereses Por Alivios Externos de Largo Plazo	117,436,283.65	117,436,283.65	0.00	
63255	Comisiones Por Alivios Externos de Largo Plazo	50,592,435.31	50,592,435.31	0.00	
64116	Donaciones Corrientes a Empresas Públicas No Financieras	5,578,000.00	5,578,000.00	0.00	
64312	Transferencias Corrientes a Instituciones Descentralizadas	3,662,955,229.27	3,662,955,229.27	0.00	
64316	Transferencias Corrientes a Empresas Públicas No Financieras	568,205,378.40	568,205,378.40	0.00	
64317	Transferencias Corrientes a Empresas de Seguridad Social	354,039,906.00	354,039,906.00	0.00	
64318	Transferencias Corrientes a Gobiernos Locales	314,144,685.73	314,144,685.73	0.00	
64319	Transferencias Corrientes a Otras Instituciones del Gobierno Central	1,556,226,962.00	1,556,226,962.00	0.00	
64321	Transferencias a Organismos Internacionales	256,099,184.47	256,099,184.47	0.00	
64331	Transferencias Corrientes para Prestaciones de la Seguridad Social	155,178,763.66	155,178,763.66	0.00	
64332	Transferencias Corrientes para Becas y Beneficios Especiales	189,737,898.04	189,737,898.04	0.00	
64333	Transferencias Corrientes para Prestaciones de Asistencia Social	1,611,439,279.69	1,611,439,279.69	0.00	
64412	Transferencias de Capital a Instituciones Descentralizadas	311,773,374.00	311,773,374.00	0.00	
64416	Transferencias de Capital a Empresas Públicas No Financieras	1,155,371,591.30	1,155,371,591.30	0.00	
64418	Transferencias de Capital a Gobiernos Locales	3,586,760,941.47	3,586,012,395.77	748,545.70	79
64431	Transferencias de Capital para Prestaciones de la Seguridad Social	130,035,324.98	130,035,324.98	0.00	
64511	Subsidios Corrientes al Sector Público	3,006,772,797.61	3,006,772,797.61	0.00	
64521	Subsidios Corrientes al Sector Privado	64,708,956.29	64,708,956.29	0.00	
64611	Subsidios de Capital al Sector Público	2,000,000,000.00	2,000,000,000.00	0.00	
65131	Gastos Corrientes de Otras Instituciones del Gobierno Central	3,102,816,131.51	3,102,816,131.51	0.00	
65132	Gastos Corrientes de la Presidencia de la República	296,872,927.36	296,872,927.36	0.00	
65141	Gastos de Capital de Otras Instituciones del Gobierno Central	658,826,938.00	658,826,938.00	0.00	
65171	Gastos para Atención de Desastres Naturales o Emergencias	6,750,000.00	6,750,000.00	0.00	
TOTAL GENERAL		98,914,746,421.17	81,583,833,927.84	17,330,912,493.33	

Objetos de Gastos que Impactan en Cuentas de Resultado	67,281,944,169.20	66,449,537,271.98
Objetos de Gastos que Impactan en Cuentas de Capital	<u>31,632,802,251.97</u>	<u>15,134,296,655.86</u>
Total de Egresos Ejecutados	98,914,746,421.17	81,583,833,927.84

TEGUCIGALPA M.D.C., 03 DE JULIO DEL 2023

FIRMA: _____

NOMBRE:

CONTADOR GENERAL DE LA REPÚBLICA

**NOTAS A LOS ESTADOS COMPARATIVOS DE LOS IMPORTES CONTABLES Y
PRESUPUESTARIOS DE INGRESOS Y GASTOS
AL 30 DE JUNIO 2023**

Las notas que a continuación se detallan, corresponden a las diferencias que reflejan los estados comparativos de los importes contables y presupuestarios de ingresos y gastos.

NOTA 1

11411 Fondos en Fideicomiso

Asientos automáticos y manuales para contabilizar las operaciones relacionadas con el proceso de liquidación de los fideicomisos con base en el Decreto Ejecutivo PCM 009-2022, Decreto Legislativo 66-2022 y Acuerdo Ejecutivo 395-2022 que contiene el Reglamento para la Regulación de la Ejecución del Decreto Legislativo 66-2022 Relativo a la Rescisión y Liquidación de los Contratos o Convenios de Fideicomiso.

NOTA 2

12111 Inversión en Bonos

Asiento manual aprobado para contabilizar fluctuación cambiaria del Bono Cupón Cero adquirido en el año 2000 por el Gobierno de Honduras, a través del Banco Central de Honduras.

NOTA 3

12141 Préstamos al Sector Privado de Largo Plazo

Asiento manual aprobado para contabilizar reclasificaciones de auxiliares contables.

NOTA 4

12155 Préstamos a Empresas Públicas Financieras de Largo Plazo

Asientos manuales aprobados para contabilizar fluctuación cambiaria del préstamo reasignado al Banco Hondureño para la Producción y la Vivienda.

NOTA 5

12156 Préstamos a Empresas Públicas No Financieras de Largo Plazo

Asientos manuales aprobados para contabilizar fluctuación cambiaria de los préstamos reasignados a la Empresa Nacional de Energía Eléctrica.

NOTA 6

12481 Equipo de Seguridad

Asiento manual aprobado para contabilizar descargo definitivo de bienes, con base en resolución emitida por la Dirección Nacional de Bienes del Estado

NOTA 7

12491 Equipo de Uso Militar no Bélico

Asiento automático para contabilizar documento de modificación a la Ejecución de Gastos de tipo reversión.

NOTA 8

12811 Construcciones y Mejoras en Bienes de Dominio Privado

Asientos automáticos por contabilización de documentos de modificaciones a la ejecución de gastos registrados por reversión y diferencial cambiario.

NOTA 9

12911 Activos Intangibles

Asiento manual aprobado para contabilizar descargo de licencias y suscripciones vencidas.

NOTA 10

22211 Títulos y Valores de Deuda Pública Interna de Largo Plazo

Asiento manual aprobado para contabilizar reclasificaciones de auxiliares contables.

NOTA 11

22221 Préstamos Internos del Sector Privado de Largo Plazo

Asientos manuales aprobados para contabilizar reclasificaciones de auxiliares contables y capitalización de intereses devengados del Convenio de Crédito por la renegociación de la obligación de préstamo bancario contratado por el Comité Técnico del Fideicomiso para la Administración del "Fondo de Protección y Seguridad Poblacional.

NOTA 12

22235 Préstamos Internos de Empresas Públicas Financieras de Largo Plazo

Asiento manual para contabilizar fluctuación cambiaria de los Préstamos del convenio de crédito BCH-SEFIN para el financiamiento de inversión pública.

NOTA 13

22242 Préstamos del Sector Externo de Largo Plazo

Asientos automáticos por contabilización de documentos de modificaciones a la ejecución de gastos (F-07) y asientos manuales aprobados para contabilizar reclasificación de auxiliares contables y fluctuación cambiaria por la revaluación de préstamos contratados en moneda extranjera.

NOTA 14

31411 Resultados Acumulados de Ejercicios Anteriores

Asientos automáticos por contabilización de documentos de ejecución del gasto de tipo Operación Contable y documentos de modificaciones a la ejecución de gastos; asimismo, asientos manuales para contabilizar ajustes contables de ejercicios anteriores.

NOTA 15

51111 Impuestos sobre la Renta de Personas Naturales

Documento de ejecución de ingresos (F-02) que no generó asiento contable de forma automática.

NOTA 16

51121 Impuestos sobre la Propiedad

Documento de ejecución de ingresos (F-02) que contabilizó en el mes posterior a su registro.

NOTA 17

51164 Servicios de Vía Pública

Documento de ejecución de ingresos (F-02) que contabilizó en el mes posterior a su registro.

NOTA 18

51192 Ingresos por Percibir

Asientos Manuales aprobados para contabilizar saldos acumulados de cuentas por cobrar, planes de pago vigentes y los reparos tributarios.

NOTA 19

52121 Derechos

Documento de ejecución de ingresos (F-02) que contabilizó en el mes posterior a su registro.

NOTA 20

52141 Multas

Documento de ejecución de ingresos (F-02) de reversión, que no generaron asiento contable de forma automática.

NOTA 21

54131 Intereses por Títulos y Valores

Asiento manual aprobado para contabilizar la capitalización de intereses del Bono Cupón Cero, adquirido en el año 2000 por el Gobierno de Honduras, a través del Banco Central de Honduras.

NOTA 22

54411 Ingresos Varios de No Operación

Asientos manuales aprobados para contabilizar reposición de bienes perdidos, entre ellos equipo de informática y de comunicación.

NOTA 23

55312 Transferencias Corrientes de las Instituciones Descentralizadas

Asientos manuales aprobados, para registrar ingresos por depósitos de Alivio MDRI, efectuado por el Banco Hondureño para la Producción y la Vivienda.

NOTA 24

56114 Ganancias en Diferencias de Cambio

Asientos manuales para contabilizar la fluctuación cambiaria generada por la revaluación de cuentas bancarias, bonos y préstamos contratados en moneda extranjera.

NOTA 25

56121 Ingresos por Clasificar

Asientos automáticos relacionados con documentos de ejecución de ingresos (F-02) de tipo operación contable, y que la Institución que aprobó el documento no efectuó el cambio de imputación.

NOTA 26

56123 Otros Ingresos

Asientos automáticos para contabilizar documentos de ejecución de ingresos (F-02) de tipo Operación Contable.

NOTA 27

11411 Fondos en Fideicomiso

Asientos automáticos para contabilización de documentos de ejecución del gasto (F-01) de operación contable y asientos manuales aprobados para contabilizar las operaciones relacionadas con el proceso de liquidación de los fideicomisos con base en el Decreto Ejecutivo PCM 009-2022, Decreto Legislativo 66-2022 y Acuerdo Ejecutivo 395-2022 que contiene el Reglamento para la Regulación de la Ejecución del Decreto Legislativo 66-2022 Relativo a la Rescisión y Liquidación de los Contratos o Convenios de Fideicomiso.

NOTA 28

11417 Fideicomiso Const.Carret. Obispo-Empal.Carret. la Esperanza; Rehab. San Miguelito-San Juan; Bacheo San Juan-Gracias-Sta Rosa de Copán y Mant.Esperanza-Sta Rosa

Asiento manual aprobado para contabilizar reclasificación de auxiliares contables.

NOTA 29

11512 Medicamentos

Asientos manuales para contabilizar compras de materiales, con base en el procedimiento aprobado.

NOTA 30

11513 Materiales y Suministros

Asientos manuales para contabilizar compras de materiales, con base en el procedimiento aprobado.

NOTA 31

12111 Inversión en Bonos

Asiento manual aprobado para contabilizar la capitalización de intereses del Bono Cupón Cero, adquirido en el año 2000 por el Gobierno de Honduras, a través del Banco Central de Honduras.

NOTA 32

12141 Préstamos al Sector Privado de Largo Plazo

Asientos manuales aprobados para contabilizar reclasificaciones de auxiliares contables.

NOTA 33

12155 Préstamos a Empresas Públicas Financieras de Largo Plazo

Asientos manuales aprobados para contabilizar Fluctuación cambiaria de préstamos contratados en moneda extranjera.

NOTA 34

12156 Préstamos a Empresas Públicas No Financieras de Largo Plazo

Asientos manuales aprobados para contabilizar Fluctuación cambiaria de préstamos contratados en moneda extranjera.

NOTA 35

12411 Equipos de Oficina

Asientos automáticos para contabilizar documentos de modificaciones a la ejecución de gastos (F-07) de reversión y asientos manuales aprobados para contabilizar bienes recibidos en donación.

NOTA 36

12421 Equipos Médicos y Sanitarios

Asiento automático para contabilizar documento de modificación a la ejecución de gastos (F-07) de reversión.

NOTA 37

12431 Equipos Educativos y Recreativos

Asientos manuales para contabilizar donación de bienes y reclasificación de auxiliares contables.

NOTA 38

12441 Equipos de Transporte

Asiento automático para contabilizar documento de modificación a la ejecución de gastos (F-07) de reversión.

NOTA 39

12451 Equipos de Producción

Asientos manuales aprobados para contabilizar bienes recibidos en donación.

NOTA 40

12461 Equipos de Comunicaciones

Asiento automático para contabilizar documento de modificación a la ejecución de gastos (F-07) de reversión y asientos manuales aprobados para contabilizar bienes recibidos en donación.

NOTA 41

12471 Equipos de Informática

Asiento automático para contabilizar documento de modificación a la ejecución de gastos (F-07) de reversión y asientos manuales aprobados para contabilizar bienes recibidos en donación.

NOTA 42

12481 Equipos de Seguridad

Asientos manuales aprobados para contabilizar bienes recibidos en donación.

NOTA 43

12491 Equipos de Uso Militar no Bélico

Asiento automático para contabilizar documento de modificación a la ejecución de gastos (F-07) de reversión.

NOTA 44

12611 Equipo de Hogar/ Alojamiento

Asiento manual aprobado para contabilizar bienes recibidos en donación.

NOTA 45

12621 Libros, Revistas y Otros Coleccionables

Asientos manuales aprobados para contabilizar bienes recibidos en donación y ajustes a operaciones de ejercicios anteriores.

NOTA 46

12651 Herramientas Mayores

Asiento automático para contabilizar documento de modificación a la ejecución de gastos (F-07) de reversión.

NOTA 47

12811 Construcciones y Mejoras en Bienes de Dominio Privado

Asientos automáticos para contabilizar documentos de modificación a la ejecución de gastos (F-07) de reversión.

NOTA 48

12821 Construcciones y Mejoras de Bienes de Dominio Público

Asientos automáticos para contabilizar documentos de modificación a la ejecución de gastos (F-07) por reversión y corrección.

NOTA 49

12911 Activos Intangibles

Documentos de modificación a la ejecución de gastos que no generaron asiento contable de forma automática.

NOTA 50

22211 Títulos y Valores de Deuda Pública Interna de Largo Plazo

Asiento manual aprobado para contabilizar reclasificaciones de auxiliares contables.

NOTA 51

22221 Préstamos Internos del Sector Privado de Largo Plazo

Asientos manuales aprobados para contabilizar reclasificaciones de auxiliares contables.

NOTA 52

22231 Préstamos Internos de la Administración Central de Largo Plazo

Asientos manuales aprobados para contabilizar Fluctuación cambiaria de préstamos contratados en moneda extranjera.

NOTA 53

22235 Préstamos Internos de Empresas Públicas Financieras de Largo Plazo

Asientos manuales aprobados para contabilizar Fluctuación cambiaria de préstamos contratados en moneda extranjera.

NOTA 54

22242 Préstamos del Sector Externo de Largo Plazo

Asientos manuales aprobados para contabilizar reclasificación de auxiliares contables y fluctuación cambiaria de préstamos contratados en moneda extranjera.

NOTA 55

22611 Alivios Externos

Asientos manuales aprobados, para registrar ingresos por depósitos de Alivio MDRI, efectuado por el Banco Hondureño para la Producción y la Vivienda y fluctuación cambiaria de préstamos contratados en moneda extranjera.

NOTA 56

61111 Sueldos y Salarios

Asientos automáticos para contabilizar documentos de modificación a la ejecución de gastos.

NOTA 57

61241 Mantenimiento y Reparación de Maquinaria y Equipo

Documento de ejecución de gastos que contabilizó en el mes posterior a su registro.

NOTA 58

61261 Servicios Comerciales y Financieros

Asientos automáticos para contabilizar documentos de modificaciones a la ejecución de gastos.

NOTA 59

61271 Pasajes, Viáticos y otros Gastos de Viaje

Documentos de ejecución de gastos que contabilizaron en el mes posterior a su registro.

NOTA 60

61291 Servicios Comerciales y Financieros

Documento de ejecución de gastos que contabilizó en el mes posterior a su registro.

NOTA 61

61311 Productos Alimenticios, Agropecuarios y Forestales

Asientos automáticos para contabilizar documentos de modificaciones a la ejecución de gastos.

NOTA 62

61312 Textiles y Vestuarios

Asiento manual aprobado para contabilizar el consumo de textiles y vestuario.

NOTA 63

61313 Productos de Papel, Cartón e Impresos

Asientos manuales aprobados para contabilizar el consumo de productos de papel, cartón e impresos.

NOTA 64

61314 Productos de Cuero y Caucho

Asientos manuales aprobados para contabilizar el consumo de productos **Cuero y Caucho**.

NOTA 65

61315 Productos Químicos

Asientos automáticos para contabilizar documentos de modificaciones a la ejecución de gastos y asientos manuales aprobados para contabilizar el consumo de productos químicos.

NOTA 66

61317 Productos Metálicos

Asientos manuales aprobados para contabilizar el consumo de productos metálicos.

NOTA 67

61318 Productos Minerales no Metálicos

Asientos manuales aprobados para contabilizar el consumo de productos minerales no metálicos.

NOTA 68

61321 Elementos de Limpieza y Aseo Personal

Asientos manuales aprobados para contabilizar el consumo de elementos de limpieza y aseo personal.

NOTA 69

61322 Útiles de Escritorio, Oficina y Enseñanza

Asientos manuales aprobados para contabilizar el consumo de útiles de escritorio, oficina y enseñanza.

NOTA 70

61323 Útiles y Materiales Eléctricos

Asiento manual aprobado para contabilizar el consumo de útiles y materiales eléctricos.

NOTA 71

61324 Utensilios de Cocina y Comedor

Asiento manual aprobado para contabilizar el consumo de utensilios de cocina y comedor.

NOTA 72

61325 Instrumental, Materiales y Suministros Médicos

Asiento manual aprobado para contabilizar el consumo de Instrumental, Materiales y Suministros médicos.

NOTA 73

61326 Repuestos y Accesorios

Asientos manuales aprobados para contabilizar el consumo de repuestos y accesorios.

NOTA 74

61328 Útiles Deportivos, Recreativos y de Rescate

Asientos manuales aprobados para contabilizar el consumo de útiles deportivos, recreativos y de rescate.

NOTA 75

61715 Pérdidas en Diferencias de Cambio

Asientos manuales aprobados para contabilizar la fluctuación cambiaria generada por la revaluación de cuentas bancarias, colocaciones de bonos y préstamos contratados en moneda extranjera.

NOTA 76

61911 Baja de Activos Fijos

Asientos manuales aprobados para contabilizar descargo de bienes, con base a resoluciones emitidas por la Dirección Nacional de Bienes del Estado.

NOTA 77

63211 Intereses de Préstamos del Sector Privado de Largo Plazo

Asientos manuales aprobados para contabilizar capitalización de intereses devengados del Convenio de Crédito por la renegociación de la obligación de préstamo bancario contratado por el Comité Técnico del Fideicomiso para la Administración del "Fondo de Protección y Seguridad Poblacional.

NOTA 78

63231 Comisiones y Gastos de Endeudamiento Público de Largo Plazo

Asientos manuales aprobados para contabilizar reclasificación de auxiliares contables.

NOTA 79

64418 Transferencias de Capital a Gobiernos Locales

Asientos manuales para registrar transferencia de bienes a diferentes alcaldías municipales, con base a resoluciones emitidas por la Dirección Nacional de Bienes del Estado.

TEGUCIGALPA M.D.C. 03 DE JULIO 2023

FIRMA: _____

NOMBRE:

CONTADOR GENERAL DE LA REPÚBLICA