

INTRODUCCIÓN

Los presentes Estados Financieros de la Administración Central, conformados por el Estado de Situación Financiera (Balance General) y el Estado de Rendimiento Financiero (Estado de Ingresos y Gastos), se han preparado en cumplimiento al Artículo 100 numeral 2 de la Ley Orgánica del Presupuesto, los que forman parte de la Rendición de Cuentas que, sobre la Gestión de la Hacienda Pública, el Poder Ejecutivo, a través de la Secretaría de Finanzas debe elevar al Poder Legislativo.

Conjuntamente de los Estados Financieros indicados, este documento contiene el Estado de Cambios en los Activos Netos/ Patrimonio Neto, el Estado de Flujos de Efectivo, las Políticas Contables Generales que son base para la presentación de estos, las Notas Explicativas de los Estados Financieros, Estados Comparativos entre los Importes Contables y Presupuestarios, el análisis financiero e información financiera por segmentos.

El documento es producto de los procesos contables derivados de operaciones financieras, económicas y patrimoniales que revela la situación, actividad y flujo de recursos tanto físicos como monetarios de la Administración Central, y pretende cubrir las necesidades de los usuarios que no están en condiciones de solicitar informes a la medida de sus necesidades específicas.

Entre los usuarios de la información contable están las instituciones del sector público, organismos contralores, organismos internacionales, los entes externos que requieren información financiera contable y la ciudadanía.

Adicionalmente, los Estados Financieros se han elaborado de acuerdo con la Ley Orgánica del Presupuesto, Disposiciones Generales del Presupuesto para el Ejercicio Fiscal 2022 y el Acuerdo No. 480-2022, del 28 de octubre de 2022, que contiene las Normas para el Cierre Contable del Ejercicio Fiscal 2022.

Finalmente, con el profesionalismo de cada uno de los colaboradores de la Contaduría General de la República, hemos preparado este conjunto de Estados Financieros, logrando cumplir en tiempo y forma con el mandato legal.

INFORME EJECUTIVO SOBRE LOS ESTADOS FINANCIEROS DE LA ADMINISTRACIÓN CENTRAL AL 31 DE DICIEMBRE DE 2022

La Secretaría de Finanzas a través de la Contaduría General de la República y de conformidad al artículo No. 100 de la Ley Orgánica del Presupuesto tiene la atribución de preparar los Estados Financieros de la Administración Central, lo que permite comprender el comportamiento de las finanzas y el resultado de cada período.

Las diferentes operaciones que registran las instituciones que conforman el ente contable Administración Central impactan en la situación económica, financiera y patrimonial que se presenta en los estados financieros, pero existen operaciones que se registran a nivel de asignaciones globales en algunos Poderes, órganos constituciones e instituciones y no es posible conocer de forma detallada el impacto que tienen los gastos que realizan a lo interno, por lo que la desagregación gradual del presupuesto que se ha estado impulsando desde la Secretaría de Finanzas, permitirá conocer y afectar la contabilidad con un mejor nivel de detalle y de esta forma poder reflejarlo en los informes financieros que se preparan de forma mensual y anual para cada período fiscal.

Los Estados Financieros se presentan en forma comparativa, permitiendo el análisis de los saldos contables entre el ejercicio actual y el ejercicio anterior. Con relación a la transparencia fiscal y la estandarización, la Contaduría General de la República está preparando un plan estratégico para poder impulsar el proceso de convergencia gradual hacia las Normas Internacionales de Contabilidad para el Sector Público (NICSP), en el que la información cuantitativa y cualitativa se enriquece cumpliendo los estándares para mejorar la transparencia y rendición de cuentas.

El principio de sistema de Cuenta Única aun no se cumple, ya que existen valores que se mantienen en cuentas bancarias operativas en bancos privados por parte de algunas instituciones que conforman el ente contable Administración Central; asimismo hay cuentas especiales que corresponden a diversos proyectos financiados por organismos financiadores que no están depositados en la cuenta única y que al 31 de diciembre de 2022 reflejan un monto de L.20,880,357,007.67, que representa un 49% del saldo contable de la cuenta Bancos.

En las Cuentas por Cobrar Corrientes se refleja un monto significativo específicamente en la subcuenta Anticipos a Instituciones, que registra los valores transferidos a ciertas Instituciones Públicas en años anteriores, los cuales debían liquidarse debiendo realizar una afectación presupuestaria en el ejercicio que se otorgaron; sin embargo, existen saldos provenientes de las gestiones 1999 al 2013 por un monto total de L. 219,281,710.98

En cumplimiento de lo dispuesto en los PCM 09-2022, Decreto Legislativo No-66-2022 y Acuerdo Ejecutivo No-395-2022 que contiene el Reglamento para la Regulación de la Ejecución del Decreto Legislativo No-66-2022 Relativo a la Rescisión y Liquidación de los Contratos o Convenios de Fideicomisos, se realizaron diversas actividades como parte del proceso de liquidación de los fideicomisos registrados en los estados financieros de la Administración Central, pero se continua con la labor de revisión y ajustes contable para poder liquidar el saldo contable que se muestra al cierre del ejercicio fiscal 2022 de L. 33,595,210,879.55, el cual no representa una disponibilidad financiera, pero corresponde a los valores que se transfirieron a los diferentes fideicomisos, pero que a la fecha falta hacer el reconocimiento de los gastos por parte de las instituciones Fideicomitentes/Fideicomisarias según corresponda. Al 31 de diciembre de 2022 existen varios documentos que suman un monto total de L.1,123,393,449.25 que no es parte del monto antes indicado, ya que este corresponde a gastos no imputados en el presupuesto disponible del ejercicio fiscal 2022, los cuales

fueron migrados al ejercicio fiscal 2023 para que con base al reconocimiento de gastos por parte de las instituciones y a la normativa legal, puedan realizar la afectación presupuestaria correspondiente en el siguiente ejercicio fiscal.

En cuanto a la Propiedad, Planta y Equipo no concesionado, no se refleja la totalidad de los activos, debido a que hay bienes que fueron adquiridos a través de los fideicomisos que están en proceso de liquidación conforme a los instrumentos legales: PCM 09-2022, Decreto Legislativo No-66-2022 y Acuerdo Ejecutivo No-395-2022 que contiene el Reglamento para la Regulación de la Ejecución del Decreto Legislativo No-66-2022, dichos bienes están en proceso de identificación y registro en el subsistema de Bienes Nacionales y en el módulo Contable del Sistema de Administración Financiera Integrada SIAFI.

Adicionalmente existen Instituciones que no han completado el inventario físico inicial y no concluyeron sus conciliaciones; por lo tanto, los valores expresados en los Estados Financieros corresponden a cifras acumuladas al 31 de diciembre de 2022, a través de la ejecución de su presupuesto y la carga parcial de inventarios iniciales al cierre del ejercicio fiscal 2022.

La deuda flotante de la Administración Central al 31 de diciembre 2022 incluyendo todas las fuentes de financiamiento, alcanzó un monto de L. 7,410,377,657.96, la cual está integrada de la siguiente forma:

- Deuda Flotante al cierre del 2022 L 4,722,127,075.85
- Deuda migrada de gestiones anteriores L.2,688,250,582.11

El saldo de la deuda pública del Gobierno Central de Honduras alcanzó un monto de L. 422,289,835,423.22, lo que representa un aumento de 8.12% con respecto al año anterior, mismo que generó el pago de intereses anuales de L.22,490,170,950.70 incrementándose en un 3.10% con relación al año anterior.

Los Ingresos totales alcanzó el monto de L.156,033,653,432.44 con relación al período 2021, hubo un incremento del 14.19 %, correspondiente a las recaudaciones tributarias y no tributarias. Los gastos totales fueron de L.144,528,184,346.42 se incrementaron en 0.20% con relación al ejercicio fiscal 2021, específicamente por incremento en los gastos de consumo, transferencias y subsidios realizadas al sector público.

El resultado del período de enero a diciembre de 2022 presenta un superávit de L.11,505,469,086.02.



**PRESIDENCIA DE LA REPÚBLICA
SECRETARÍA DE FINANZAS**

RESOLUCIÓN No. CGR-001-2022

Tegucigalpa, M.D.C, 10 de enero de 2022

LA CONTADURÍA GENERAL DE LA REPÚBLICA

CONSIDERANDO: Que mediante Decreto Legislativo No. 83-2004 se aprobó la Ley Orgánica del Presupuesto y a través de Acuerdo Ejecutivo No. 0419 de fecha 10 de mayo de 2005 se aprobó el Reglamento de Ejecución General de esta Ley Orgánica.

CONSIDERANDO: Que el artículo 4 de la Ley Orgánica del Presupuesto (LOP) establece la conformación del Sistema de Administración Financiera entre los que incluye el Subsistema de Contabilidad, asimismo establece que la Secretaría de Finanzas ejercerá la rectoría del Sistema de Administración Financiera del Sector Público y la coordinación de cada subsistema estará a cargo de la dependencia de dicha Secretaría que se determina en la Ley

CONSIDERANDO: Que conforme lo estipula el artículo No. 96 de la LOP es necesario definir un marco contable con estándares internacionales para la elaboración y presentación de la información financiera y patrimonial de las instituciones del Sector Público, que por sus actividades específicas deban implementar las Normas Internacionales de Contabilidad del Sector Público (NICSP) y Normas Internacionales de Información Financiera (NIIF).

CONSIDERANDO: Que el artículo No. 102 de la LOP establece que la Contaduría General de la República es el Órgano Técnico Coordinador del Subsistema de Contabilidad Gubernamental y como tal es responsable de dictar normas y procedimientos técnicos de obligatorio cumplimiento por los órganos que tengan a su cargo el registro contable de las operaciones económico- financieras y patrimoniales de cada una de las dependencias del Sector Público.

CONSIDERANDO: Que el artículo No.104 de la LOP establece entre las atribuciones de la Contaduría General de la República: Dictar las normas de contabilidad gubernamental, para que se proceda al registro contable primario de las actividades desarrolladas por los Órganos y Organismos del Sector Público y llevar la contabilidad general de la Administración Pública Centralizada, consolidando datos de los diferentes Órganos, realizando las operaciones de ajuste y cierre necesarios y producir anualmente los estados contables y financieros

CONSIDERANDO: Que el objetivo de las políticas contables Generales aplicadas al Sector Público de Honduras, constituyen un conjunto de conceptos básicos y reglas para el registro contable y presentación en la implementación de las NICSP y NIIF para las Empresas Públicas, para lo que se clasifican y se definen los requerimientos de información de las Instituciones del Sector Público; como



**PRESIDENCIA DE LA REPÚBLICA
SECRETARÍA DE FINANZAS**

las definiciones y reconocimiento de los activos, pasivos, patrimonio, ingresos y gastos del Gobierno General de carácter obligatorio.

POR TANTO:

En aplicación de los Artículos 4, 96, 102 y 104 de la Ley Orgánica del Presupuesto

RESUELVE:

PRIMERO. - Aprobar las Políticas Contables Generales de la Administración Central:

1. CONTENIDO DE LA POLITICA

1. 1 Entidades para las cuales las políticas son pertinentes

Para el Sector Público conformado por:

- a) El Sector Público no financiero conformado por las entidades del Gobierno General y las Empresas Públicas, sean de nivel nacional o de gobiernos municipales autónomos.
- b) El Sector Público Financiero, conformado por el Banco Central de Honduras y demás instituciones financieras públicas.

El Gobierno General está integrado por el Gobierno Central y los Gobierno Locales.

El Gobierno Central conformado por el subsector de la Administración Central del Poder Ejecutivo y las instituciones descentralizadas no empresariales; Poder Legislativo y los órganos constitucionales sin adscripción; el Poder Judicial y a los Órganos Constitucionales sin adscripción específica como el Ministerio Público, el Tribunal Supremo Electoral (TSE), Tribunal Superior de Cuentas (TSC), la Procuraduría General de la República (PGR), así como los demás entes públicos de similar condición jurídica.

Las Instituciones de la Administración Central, según lo aplica la Norma Internacional de Contabilidad para el Sector Público (NICSP 6) a las entidades controladas, entidades controladas conjuntamente y asociadas en los estados financieros separados de una entidad controladora, un participe o un inversor.

1.2 Entidad que presenta información financiera

La Secretaría de Estado en el Despacho de Finanzas (SEFIN), en su condición de órgano rector, a



**PRESIDENCIA DE LA REPÚBLICA
SECRETARÍA DE FINANZAS**

través de la Contaduría General de la República (CGR), como Órgano Técnico Coordinador del Subsistema de Contabilidad Gubernamental, emitirá las normas técnicas, manuales y demás disposiciones que regirán el proceso contable utilizando las correspondientes Normas Internacionales de Contabilidad, produciendo la información financiera de la Administración Central conforme a Normas Internacionales de Contabilidad para el Sector Público (NICSP).

1.3 Período Contable

El período contable será del **1 enero al 31 de diciembre de cada año** según el artículo No. 8 de la Ley Orgánica del Presupuesto.

Este corresponde al tiempo máximo en el que periódicamente el ente contable, debe medir y analizar los resultados presupuestarios y patrimoniales de la gestión.- El periodo contable se inicia el 1 de enero y concluye el 31 de diciembre de cada año, al final del cual se hará el proceso de cierre anual, debiendo tener siempre la misma duración para ser comparables.- Se podrán solicitar informes contables periódicos del sistema contable, de acuerdo con las necesidades o requerimientos del órgano rector, sin que esto signifique la ejecución de un cierre.

1.4 Base de Efectivo Modificada

Los estados financieros son preparados sobre la base del método de efectivo modificado.- Esta base de registro corresponde a la utilización de ambos métodos de manera mixta, para el reconocimiento de los ingresos se aplica la base de caja, que corresponde al reconocimiento de los mismos cuando las transacciones y otros hechos se reconocen cuando el efectivo es recibido o pagado, para el reconocimiento de los gastos se aplica la base de devengo, la cual consiste en que las transacciones y otros hechos son reconocidos cuando ocurren y no cuando se efectúa su cobro o su pago en efectivo o su equivalente.

1.5 Supuesto de empresa en existencia

Los estados financieros deben ser preparados sobre la base del principio de Negocio en Marcha, o sea considerando que el ente contable está en funcionamiento y que continuará sus actividades de operación financiera dentro de un futuro previsible, los cuales serán consistentes con las políticas contables de la Administración Central, en aplicación de la norma internacional de contabilidad apropiada.

1.6 Base de medición

La base de medición deberá aplicarse según la Norma Internacional de Contabilidad apropiada para cada uno de los componentes de los estados financieros.



**PRESIDENCIA DE LA REPÚBLICA
SECRETARÍA DE FINANZAS**

Una posición importante para la afirmación de cada elemento es que posea un costo o valor que pueda ser medido de tal forma que no afecte la credibilidad de la información contenida en los estados financieros.

1.7 Aplicación de la importancia relativa

Políticas contables son desarrolladas en base a un concepto de materialidad, considerando la importancia relativa (si es material) y deberá aplicarse según la Norma Internacional de Contabilidad apropiada para cada uno de los componentes de los estados financieros.

Lo anterior con el fin de que la información contable tenga influencia sobre las decisiones económico-financieras de los usuarios, de manera que los conduzca a evaluar y/o corregir las operaciones pasadas, presentes o futuras, como por ejemplo la información existente sobre el nivel actual y la estructura de los activos y pasivos gubernamentales en el marco de la capacidad del ente para su administración y posibles reacciones ante situaciones adversas. En el mismo sentido, puede resultar de gran relevancia el análisis de la información contable en su relación con la presupuestaria y de ambas con la planificación económica del Gobierno.

1.8 Explicación de los Cambios en las Políticas Contables

Todo cambio en las políticas contables le corresponderá realizarlo a la Secretaria de Finanzas a través del órgano rector que es la Contaduría General de la República como el único ente autorizado para realizar dichos cambios y se darán solo cuando sea requerido por las Normas Internacionales de Contabilidad para el Sector Público (NICSP).

1.9 Eventos luego de la fecha de presentación de informes

Todo evento conocido subsecuente a la fecha de cierre y previo a la presentación de los informes financieros deberá ser expresado cuando este sea relevante y deberá aplicarse según la Norma Internacional apropiada para cada uno de los componentes de los estados financieros.

1.10 Determinación del Costo a los efectos de la presentación de información financiera

La determinación del costo para efectos de la presentación de los estados financieros se hará conforme a la aplicación de la norma de contabilidad apropiada para cada uno de los componentes de los Estados Financieros.



**PRESIDENCIA DE LA REPÚBLICA
SECRETARÍA DE FINANZAS**

Se trata de presentar la información contenida en los estados financieros, es decir; que debe ser fácilmente entendible para los usuarios, suponiendo que los mismos tienen un conocimiento razonable de las operaciones gubernamentales y de su exposición contable.

Así mismo, para efectos de la presentación fiable de la información financiera, no se debe excluir de los estados financieros la información sobre asuntos complejos simplemente por considerar que puede resultar demasiado difícil para algunos usuarios su comprensión.

1.11 Transacciones entre las entidades del Sector Público

Toda política de manejo de transferencias y transacciones entre las instituciones del estado están establecidas en las Disposiciones Generales del Presupuesto General de Ingresos y Egresos de la República de cada ejercicio. Las políticas de las transacciones entre entidades del sector público deben ser regidas y aplicadas bajo Normas Internacionales de Contabilidad del Sector Público (NICSP) y Normas Internacionales de Información Financiera (NIIF) según corresponda; se deben registrar todas las transacciones institucionales que tengan efecto económico-financiero, sean operaciones presupuestarias o no presupuestarias y tengan o no efecto monetario.

1.12 Presentación de Informes de Presupuesto

La Contaduría General de la República, centralizará la información para la elaboración del informe para la Rendición de Cuentas, que incluye la Liquidación del Presupuesto General de Ingresos y Egresos de la República, el que se elaborará en coordinación con la Dirección General de Presupuesto.

La norma NICSP 24 requiere que se incluya una comparación de los importes del presupuesto inicial y final así como de los importes reales que surgen de la ejecución del mismo en los estados financieros de la Administración Central, a los que se requiere poner a disposición pública su presupuesto aprobado y por ello, tienen la obligación pública de rendir cuentas y revelación de una explicación sobre las razones de las diferencias materiales entre el presupuesto inicial y final como de los importes ejecutados. Los requerimientos de esta norma tienden a asegurar que la Administración Central cumpla con sus obligaciones de rendición de cuentas y un aumento del grado de transparencia de sus estados financieros al demostrar el cumplimiento del presupuesto aprobado.

3. DEFINICIONES Y RECONOCIMIENTOS DE ACTIVOS, PASIVOS Y PATRIMONIOS.

Establece la presentación de activos “corriente, no corriente y en concesión” y los pasivos “corriente, no corriente y provisiones”. Permite la presentación en base de liquidez únicamente si la información es fiable y más relevante.



**PRESIDENCIA DE LA REPÚBLICA
SECRETARÍA DE FINANZAS**

Cuando una entidad suministre bienes o servicios dentro de un ciclo de operación claramente identificable, es útil la separación de la clasificación de “corriente, no corriente, en concesión y provisiones”.

3.1 Activo

Los activos se definen como los recursos controlados por las entidades del Sector Público como consecuencia de hechos pasados y de los cuales se espera que fluyan a estos beneficios económicos futuros o de potencial de servicio.

Los activos se reconocen con fines de presentación de información financiera solo cuando cumplen con todos los elementos de esta definición y con los criterios de reconocimiento para activos. -Un activo se incluirá en los montos que aparecen en el Estado de Situación Financiera cuando es probable que los beneficiarios representados en el activo se materialicen o pasen a la entidad y el activo tenga un costo u otro valor que se pueda medir de un modo fiable.

Una entidad presentará sus activos dentro de la estructura del Estado de Situación Financiera como “activos corrientes, activos no corrientes, activos en concesión y propiedades de inversión”, así mismo como sus “pasivos corrientes, pasivos no corriente y provisiones” como categorías separadas dentro de este estado financiero, de acuerdo con las NICSP y NIIF; excepto cuando la presentación basada en el grado de liquidez proporcione una información relevante que sea más fiable. Cuando se aplique tal excepción, todos los activos y pasivos se presentarán atendiendo, en general, al grado de liquidez.

3.1.1 Activo Corriente

Independientemente del método de presentación adoptado, una entidad revelará para cada línea de partida de activo y pasivo, que se espere recuperar o cancelar: (a) dentro de los doce meses posteriores a la fecha sobre la que se informa y (b) después de este intervalo de tiempo, el importe que se espera recuperar o cancelar, después de transcurridos estos doce meses

Un activo deberá clasificarse como corriente cuando satisfaga algunos de los siguientes criterios:

- a) Se espera realizar, o se mantiene para vender o consumir, en el transcurso del ciclo normal de la operación de la entidad;
- b) Se mantiene fundamentalmente para la negociación;



**PRESIDENCIA DE LA REPÚBLICA
SECRETARÍA DE FINANZAS**

- c) Se espera realizar dentro de los 12 meses posteriores a la fecha sobre la que se informa;
- d) Es efectivo u otro medio equivalente de efectivo (tal y como se define en la NICSP 2 “Estado de Flujos de Efectivo”), cuya utilización no esté restringida, para ser intercambiado o usado para cancelar un pasivo, al menos dentro de los doce meses siguientes a la fecha sobre la que se informa.

Como activos corrientes se incluyen: las cuentas por cobrar por impuestos, servicios suministrados, multas, honorarios, reglamentarios, existencias e ingresos devengados provenientes de inversiones, que se realizan, consumen o venden como parte de ciclo normal de las operaciones aun cuando no se haya previsto su realización dentro de los doce meses posteriores a la fecha sobre la que se informa. Los activos corrientes también incluyen activos que se mantienen fundamentalmente para negociación (en las normas contables nacionales e internacionales pertinentes que traten el reconocimiento y medición de los instrumentos financieros pueden encontrarse guías sobre la clasificación de activos financieros) y la parte corriente de los activos financieros no corrientes.

3.1.2 Activo no Corriente

Son todos aquellos que no son considerados como corrientes. Estos se esperan recuperar pasados los doce meses posteriores a la fecha de la que se informa.

3.1.3 Activo en Concesión

Un activo en concesión de servicios es utilizado para proporcionar servicios públicos en un acuerdo de concesión de servicios que:

(a) es proporcionado por el operador, de forma que:

- (i) el operador construye, desarrolla o adquiere de un tercero; o
- (ii) es un activo ya existente del operador; o

(b) es proporcionado por la concedente, de forma que:

- (i) es un activo ya existente de la concedente; o
- (ii) es una mejora de un activo ya existente de la concedente.

3.2 Pasivos

Los pasivos son obligaciones presentes de las entidades públicas que surgen de hechos pasados, y cuya liquidación se espera represente para las entidades un flujo de salida de recursos que incorporen beneficios económicos o un potencial de servicios.

Los pasivos se clasificarán como corrientes, no corrientes y provisiones:



**PRESIDENCIA DE LA REPÚBLICA
SECRETARÍA DE FINANZAS**

3.2.1 Pasivos Corrientes

Un pasivo será considerado como corriente si se espera que se liquide dentro de los doce meses posteriores a la fecha en que se informa. - Así mismo serán considerados como corrientes aquellos que cumplan con lo siguiente:

- a) Se espera liquidar en el ciclo normal de la operación de la entidad
- b) Se mantenga fundamentalmente para negociación;
- c) La entidad no tenga derecho incondicional para aplazar la cancelación del pasivo durante al menos, doce meses siguientes a la fecha sobre la que se informa;
- d) Si una entidad tuviera la expectativa y, además, la facultad de renovar o refinanciar una obligación al menos durante los doce meses siguientes a la fecha sobre la que se informa, de acuerdo con las condiciones de financiación existentes, clasificará la obligación, no exigir el pago como consecuencia del incumplimiento.
- e) Si una entidad incumple un compromiso adquirido en un contrato de préstamo a largo plazo antes de la fecha sobre la que se informa, con el efecto de que el pasivo se haga exigible a voluntad del otorgante hubiera acordado, después de la fecha sobre la que se informa y antes de que los estados financieros hubieran sido autorizados para su publicación, no exigir el pago como consecuencias del incumplimiento.

3.2.2 Pasivos no Corrientes

Un pasivo se clasificará como no corriente, incluso si tiene un plazo de doce meses si la entidad espera y tiene la facultad de refinanciar por un período mínimo de doce meses a partir de la fecha de presentación de informe.

Cuando los pasivos no satisfagan los criterios de “Pasivos Corrientes” serán considerados como “Pasivos no Corrientes” o “Provisiones.” De igual manera parte de los que se esperan cancelar pasados los doce meses posteriores a la fecha de la que se informa, serán considerados como no corrientes:

- a) Cuando la entidad tiene, de acuerdo con las condiciones del prestamos existente la facultad para refinanciar o renovar las correspondencias obligaciones durante al menos, los doce meses siguientes al periodo sobre el que se informa;
- b) Los pasivos financieros a largo plazo se convierten en exigible de forma inmediata porque la entidad haya incumplimiento una condición del contrato de préstamo, ya sea en la fecha del



**PRESIDENCIA DE LA REPÚBLICA
SECRETARÍA DE FINANZAS**

balance o antes de la misma, el pasivo se clasifique como corriente en la fecha que se informa aun cuando, tras esa fecha, y antes de que los estados financieros sean autorizados para su publicación, el prestamista hubiera acordado no exigir el pago como consecuencias del incumplimiento.

- c) Si el prestamista hubiese acordado, en la fecha en que se informa, conceder un periodo de gracia que finalice al menos doce meses después de esta fecha, dentro de cuyo plazo la entidad puede reclasificar el incumplimiento y durante el cual el prestamista no puede exigir el reembolso inmediato.

3.2.3 Provisiones

Una provisión contable, es un pasivo que consiste en reservar una serie de recursos para hacer frente una obligación de pago prevista en el futuro

3.3 Activos Netos/ Patrimonio Neto

Es el término que se usa para referirse al “PATRIMONIO” de la entidad gubernamental “Activos Netos/ Patrimonio Neto” que se refiere a la medida residual resultante en el estado de situación financiera (Activo menos Pasivo), considerando que las NICSP permiten la utilización de otros términos en lugar de “Activos Netos/Patrimonio Neto” con la condición de que su significado quede claro, en estas políticas se podrán usar tanto el término “Activos Netos/ Patrimonio Neto”, como también el término “Patrimonio Neto” para referirse al Patrimonio o lo común y anteriormente conocido como Capital.

Los activos netos/patrimonio neto pueden ser positivos o negativos según las cifras resultantes de la porción residual de los activos de la entidad, una vez deducidos todos sus pasivos.

3.3.1 Composición del Patrimonio y los Activos Netos

Los componentes de los activos netos/patrimonio neto se desagregan en capital aportado, los resultados acumulados y cualquier reserva.

3.3.2 Capital Aportado

El capital aportado será igual al total acumulado a la fecha sobre la que se informa, de las contribuciones de los propietarios menos las distribuciones realizadas a los mismos.

3.3.3 Superávit o déficit acumulado



**PRESIDENCIA DE LA REPÚBLICA
SECRETARÍA DE FINANZAS**

En algunas empresas son conocidas como Utilidades Acumuladas, pero, para el ente gubernamental por su naturaleza se define como “Superávit o Déficit Acumulado”; son los resultados acumulados por la entidad gubernamental en sucesivos ejercicios incluyendo el actual, que forman parte integrante del patrimonio neto.

3.3.4 Reservas

Las reservas se refieren a fondos acumulados en una entidad del sector público para fines específicos, las cuales pueden ser creadas por ley o por decisión de la dirección de la entidad y pueden incluir reservas para contingencias, para fondos de pensiones, para jubilación anticipada, entre otros y deben presentarse en los estados financieros revelando en los mismos sus políticas y sus notas contables.

Las reservas deben evaluarse periódicamente para determinar la necesidad de mantenerse o evaluar si requieren cambios significativos.

4. RECONOCIMIENTO DE INGRESOS Y GASTOS

4.1 Definición y reconocimiento de Ingresos

Ingreso es la entrada bruta de beneficios económicos o potencial de servicio ocurrido durante el periodo sobre el que se informa, siempre que tal entrada de lugar a un aumento en los activos netos/patrimonio, que no esté relacionado con las contribuciones de los propietarios.

No cumplen la definición de Ingresos:

- a) Los montos recibidos como agente del gobierno u otra organización gubernamental, o por cuenta de terceros, los que no son beneficios económicos o potenciales de servicios que fluyan en la entidad y no resultan en un incremento del activo o disminución del pasivo sino, en todo caso, a ambas cosas al mismo tiempo. - Por lo tanto, tales entradas de flujos de efectivo se excluirán de los ingresos.
- b) Las entradas de flujos de efectivo procedentes de operaciones de financiación, principalmente los préstamos, los que no cumplen con la definición de ingresos porque implica un cambio del mismo importe tanto en los pasivos como en los activos y, por lo tanto, no tienen ningún impacto en el patrimonio neto.

Los ingresos pueden ser con contraprestación y sin contraprestación:



**PRESIDENCIA DE LA REPÚBLICA
SECRETARÍA DE FINANZAS**

Las transacciones con contraprestación son transacciones en las cuales una entidad recibe activos o servicios, o tiene pasivos cancelados, y proporciona a cambio un valor aproximadamente igual (principalmente el efectivo, bienes, servicios o uso de los activos) directamente otra entidad.

En una transacción sin contraprestación, una entidad recibe valor de otra entidad sin recibir un valor aproximadamente igual directamente a cambio.

4.2 Definición y Reconocimiento de Gastos

Gastos son las deducciones de los beneficios económicos o potencial de servicio, acaecidos durante el ejercicio sobre el que se informa y que toman de flujos de salida o consumo de activos o incrementos de pasivos, produciendo una disminución en los activos netos/patrimonio neto, distintos a los relacionados con distribuciones que pudiesen realizarse y que puedan disminuir el capital integrante del patrimonio.

El estado reconoce un gasto de sus resultados cuando ha surgido un decrecimiento de los beneficios económicos o potencial de servicios futuros, relacionados con un decremento de los activos o un incremento de los pasivos. - Un gasto será reconocido cuando se tenga la obligación o se haya consumido, agotado o realizado el bien. Este reconocimiento del gasto se determina bajo el método del “Devengo” como lo describe la norma.

SEGUNDO: La presente resolución entrará en vigencia a partir de su aprobación y es de cumplimiento obligatorio.

GILMA LIZZETH ISCOA LICONA
Contadora General de la República



Secretaría de Finanzas

REPÚBLICA DE HONDURAS
ADMINISTRACIÓN CENTRAL
ESTADO DE SITUACIÓN FINANCIERA
AL 31 DE DICIEMBRE DEL 2022 - 2021



(Valores en Lempiras)

Cuenta Contable	Ejercicio Actual 31/12/2022	Ejercicio Anterior 31/12/2021	Nota
1 ACTIVO			
11 Activo Corriente			
111 Efectivo y Equivalentes	42,467,721,173.08	12,202,829,337.86	
1112 Bancos	42,467,721,173.08	12,202,829,337.86	1
112 Inversiones Financieras Corrientes	368,843,500.00	368,843,500.00	
1123 Préstamos al Sector Privado de Corto Plazo	368,843,500.00	368,843,500.00	2
113 Cuentas a Cobrar Corrientes	10,111,835,736.71	8,156,090,959.29	
1131 Cuentas a Cobrar Corrientes	9,769,905,725.81	7,858,206,168.30	3
1133 Documentos y Efectos por Cobrar	62,378,101.98	18,332,882.07	4
1135 Anticipos a Instituciones	119,028,890.81	119,028,890.81	5
1136 Otros Anticipos	100,252,820.17	100,252,820.17	6
1137 Deudores por Avalés	59,797,872.68	59,797,872.68	7
1138 Garantías	472,325.26	472,325.26	8
114 Fondos en Fideicomiso	33,595,210,879.55	36,810,771,434.71	
1141 Fondos en Fideicomiso	33,595,210,879.55	36,810,771,434.71	9
115 Inventarios	14,429,857,733.71	10,615,480,138.35	
1151 Bienes Inventariables	11,613,043,884.46	7,789,698,839.20	10
1153 Valores y Documentos	2,816,813,849.25	2,825,781,299.15	11
117 Fondos por Reintegrar	170,000,000.00	170,000,000.00	
1171 Fondos por Reintegrar	170,000,000.00	170,000,000.00	12
Total Activo Corriente	101,143,469,023.05	68,324,015,370.21	
12 Activo no Corriente			
121 Inversiones Financieras no Corrientes	152,925,284,290.66	147,394,968,172.49	
1211 Títulos y Valores a Largo Plazo	5,381,678,731.95	4,764,486,339.57	13
1212 Patrimonio Neto de Instituciones Descentralizadas y Empresas Públicas	104,833,152,117.16	100,554,350,822.57	14
1214 Préstamos al Sector Privado de Largo Plazo	2,142,031,656.36	2,086,917,451.77	15
1215 Préstamos a Instituciones del Sector Público de Largo Plazo	40,568,421,785.19	39,989,213,558.58	16
122 Otros Fondos	66,182,128.37	194,124,511.36	
1221 Fondos de Conversión de Deuda	66,182,128.37	194,124,511.36	17
123 Propiedad, Planta y Equipo No Concesionada	4,475,175,989.69	3,999,451,868.37	
1231 Tierras y Terrenos	2,363,265,288.09	2,347,251,488.09	18
1232 Edificios	1,633,836,387.79	1,177,364,386.47	19
1233 Viviendas para el Personal	10,914,189.04	10,914,189.04	20
1235 Instalaciones	443,426,835.65	440,188,515.65	21
1238 Viviendas Populares	23,733,289.12	23,733,289.12	22
124 Maquinaria y Equipo	27,857,674,234.23	26,907,095,796.94	
1241 Equipos de Oficina	1,980,995,016.82	1,913,760,614.92	23
1242 Equipos Médicos y Sanitarios	4,485,227,953.14	4,384,220,977.03	24
1243 Equipos Educativos y Recreativos	1,780,178,126.90	1,696,810,904.96	25
1244 Equipos de Transporte	7,093,513,325.88	6,912,553,422.15	26
1245 Equipos de Producción	2,001,312,605.45	1,986,091,913.10	27
1246 Equipos de Comunicaciones	2,141,900,584.03	2,088,682,881.94	28
1247 Equipos de Informática	5,092,105,474.12	4,850,008,927.08	29
1248 Equipo de Seguridad	1,259,606,445.06	1,179,969,339.24	30
1249 Equipo de Uso Militar no Bélico	2,022,834,702.83	1,894,996,816.52	31
125 Activos Biológicos	1,880,000.00	1,880,000.00	
1251 Activos Biológicos	1,880,000.00	1,880,000.00	32
126 Otros Bienes	1,408,711,204.13	1,380,651,209.44	
1261 Equipo de Hogar / Alojamiento	1,270,046,320.96	1,244,120,321.26	33
1262 Libros, Revistas y Otros Coleccionables	36,116,582.78	35,912,902.28	34
1265 Herramientas Mayores	96,288,221.92	95,019,174.13	35
1266 Equipo para Laboratorio No Médico	6,260,078.47	5,598,811.77	36
127 Bienes de Dominio Público	17,832,226,153.53	16,414,687,494.91	
1271 Aeropuertos	33,911,336.88	33,911,336.88	37
1272 Obras Urbanísticas	1,706,848,440.25	1,706,848,440.25	38
1273 Obras Hidráulicas	384,680,137.96	384,680,137.96	39
1274 Carreteras, Calles y Puentes	15,706,786,238.44	14,289,247,579.82	40
128 Construcciones	113,958,642,018.36	110,717,054,887.94	
1281 Construcciones y Mejoras en Bienes de Dominio Privado	34,442,755,476.07	33,254,703,708.30	41
1282 Construcciones y Mejoras de Bienes de Dominio Público	79,515,886,542.29	77,462,351,179.64	42
129 Activos Intangibles	3,304,606,688.00	2,902,278,154.09	
1291 Activos Intangibles	3,304,606,688.00	2,902,278,154.09	43
Total Activo no Corriente	321,830,382,706.97	309,912,192,095.54	



Secretaría de Finanzas

REPÚBLICA DE HONDURAS
ADMINISTRACIÓN CENTRAL
ESTADO DE SITUACIÓN FINANCIERA
AL 31 DE DICIEMBRE DEL 2022 - 2021



(Valores en Lempiras)

Cuenta Contable	Ejercicio Actual 31/12/2022	Ejercicio Anterior 31/12/2021	Nota
13 Activos en Concesión			
131 Propiedad, Planta y Equipo en Concesión	12,000.00	12,000.00	44
1311 Tierras y Terrenos en Concesión	12,000.00	12,000.00	44
135 Bienes de Dominio Público en Concesión	6,836,499,241.88	6,826,074,746.75	
1351 Aeropuertos en Concesión	1,512,999,743.61	1,512,999,743.61	45
1354 Carreteras, Calles y Puentes en Concesión	5,323,499,498.27	5,313,075,003.14	46
137 Construcciones en Concesión	8,806,768,392.77	8,407,991,789.70	
1371 Construcciones en Concesión	8,806,768,392.77	8,407,991,789.70	47
Total Activos en Concesión	15,643,279,634.65	15,234,078,536.45	
TOTAL ACTIVO	438,617,131,364.67	393,470,286,002.20	
2 PASIVO			
21 Pasivo Corriente			
211 Cuentas por Pagar	9,540,510,731.81	14,619,730,776.98	
2111 Cuentas por Pagar	1,398,080,296.04	3,537,370,656.82	48
2112 Remuneraciones por Pagar	1,378,547,004.66	1,159,789,100.69	49
2113 Aportes y Retenciones por Pagar	1,919,100,041.44	3,637,146,718.10	50
2114 Cargas Fiscales	15,354,347.87	70,445,886.39	51
2115 Donaciones, Transferencias y Subsidios por Pagar	1,841,873,505.71	3,248,258,086.37	52
2116 Deuda Pública Interna por Pagar	19,058,430.24	5,987,064.86	53
2117 Deuda Pública Externa por Pagar	0.00	891,227.62	54
2118 Devoluciones por Pagar	2,952,301,552.36	2,824,921,913.20	55
2119 Otras Cuentas por Pagar	16,195,553.49	134,920,122.93	56
213 Fondos de Terceros	7,368,938,724.72	1,943,289,206.09	
2131 Fondos de Terceros en Custodia y Garantía	7,368,938,724.72	1,943,289,206.09	57
214 Cuentas por Pagar Ejercicios Anteriores	2,052,186,636.83	1,617,921,205.05	
2141 Cuentas por Pagar Ejercicios Anteriores	569,195,225.06	343,950,896.24	58
2142 Sueldos por Pagar de Ejercicios Anteriores	51,318,506.00	50,585,136.85	59
2143 Contribuciones y Deducciones por Pagar de Ejercicios Anteriores	108,441,451.40	123,389,577.46	60
2144 Cargas Fiscales por Pagar de Ejercicios Anteriores	9,196,980.07	3,574,576.49	61
2145 Transferencias y Subsidios por Pagar de Ejercicios Anteriores	545,082,775.24	397,663,424.55	62
2147 Deuda Pública Interna por Pagar de Ejercicios Anteriores	1,393.88	1,393.88	63
2148 Deuda Pública Externa por Pagar de Ejercicios Anteriores	891,227.62	0.00	64
2149 Prestamos y Títulos por Pagar de Ejercicios Anteriores	768,059,077.56	698,756,199.58	65
215 Fondos por Reintegrar	15,000,000.00	15,000,000.00	
2151 Fondos por Reintegrar	15,000,000.00	15,000,000.00	66
216 Fondos en Fideicomiso por Pagar	0.00	286,895,654.15	
2161 Fondos en Fideicomiso por Pagar	0.00	286,895,654.15	67
217 Otros Pasivos Corrientes	0.00	17,304,004.77	
2171 Otros Pasivos Corrientes	0.00	17,304,004.77	68
218 Fideicomiso por Pagar de Ejercicios Anteriores	705,216,066.92	718,095,404.51	
2181 Fideicomiso por Pagar de Ejercicios Anteriores	705,216,066.92	718,095,404.51	69
Total Pasivo Corriente	19,681,852,160.28	19,218,236,251.55	
22 Pasivo no Corriente			
221 Deudas de Largo Plazo	6,044,524,226.77	5,645,747,623.57	
2211 Deudas de Largo Plazo	6,044,524,226.77	5,645,747,623.57	70
222 Endeudamiento de Largo Plazo	415,457,301,067.15	384,218,068,886.48	
2221 Deuda Pública Interna	152,622,828,251.48	164,142,791,807.72	71
2222 Préstamos Internos del Sector Privado de Largo Plazo	3,131,400,471.71	2,637,942,248.94	72
2223 Préstamos Internos del Sector Público de Largo Plazo	46,435,468,017.44	15,597,142,663.67	73
2224 Deuda Pública Externa	213,267,604,326.52	201,840,192,166.15	74
223 Otros Pasivos no Corrientes	4,863,268,233.82	5,109,144,290.65	
2231 Otros Pasivos no Corrientes	4,863,268,233.82	5,109,144,290.65	75
226 Alivios	32,057,753,498.50	34,485,552,149.03	
2261 Alivios	32,057,753,498.50	34,485,552,149.03	76
Total Pasivo no Corriente	458,422,847,026.24	429,458,512,949.73	
23 Provisiones			
231 Provisiones para Pasivos	363,588,092.30	363,588,092.30	
2314 Provisión Fideicomisos	363,588,092.30	363,588,092.30	77
Total Provisiones	363,588,092.30	363,588,092.30	
TOTAL PASIVO	478,468,287,278.82	449,040,337,293.58	



Secretaría de Finanzas

REPÚBLICA DE HONDURAS
ADMINISTRACIÓN CENTRAL
ESTADO DE SITUACIÓN FINANCIERA
AL 31 DE DICIEMBRE DEL 2022 - 2021



(Valores en Lempiras)

Cuenta Contable	Ejercicio Actual 31/12/2022	Ejercicio Anterior 31/12/2021	Nota
3 PATRIMONIO			
31 Hacienda Pública			
311 Capital	104,711,411,833.72	100,432,610,539.13	
3111 Capital	104,711,411,833.72	100,432,610,539.13	78
312 Reservas	270,117,224.84	269,514,877.69	
3122 Reservas Fideicomisos	270,117,224.84	269,514,877.69	79
314 Resultados	(144,832,684,972.71)	(156,272,176,708.20)	
3141 Resultados Acumulados de Ejercicios Anteriores	(156,338,154,058.73)	(148,669,271,380.15)	80
3142 Resultados del Ejercicio	11,505,469,086.02	(7,602,905,328.05)	81
Total Hacienda Pública	(39,851,155,914.15)	(55,570,051,291.38)	
TOTAL PATRIMONIO	(39,851,155,914.15)	(55,570,051,291.38)	
TOTAL PASIVO Y PATRIMONIO	438,617,131,364.67	393,470,286,002.20	

TEGUCIGALPA M.D.C., 22 DE MARZO DEL 2023

FIRMA:

NOMBRE:

CONTADOR GENERAL DE LA REPÚBLICA



(Valores en Lempiras)

Cuenta Contable	Ejercicio Actual 31/12/2022	Ejercicio Anterior 31/12/2021	Nota
5 INGRESOS			
51 Ingresos Tributarios			
511 Impuestos Directos	138,412,610,895.63	115,269,620,537.34	
5111 Impuestos sobre la Renta	48,277,684,981.35	35,201,170,794.85	82
5112 Impuestos sobre la Propiedad	823,002,331.98	585,579,414.48	83
5114 Impuestos sobre la Riqueza Neta	438,597,452.79	469,088,071.97	84
5115 Impuestos sobre la Producción, Consumo y Ventas	72,731,243,615.83	69,312,055,044.31	85
5116 Impuestos de Servicios y Actividades Específicas	7,368,363,556.21	4,194,183,108.72	86
5117 Impuestos a las Importaciones	6,500,660,064.28	5,287,789,902.41	87
5119 Impuestos por Clasificar	2,273,058,893.19	219,754,200.60	88
Total Ingresos Tributarios	138,412,610,895.63	115,269,620,537.34	
52 Ingresos no Tributarios			
521 Impuestos Indirectos	5,618,395,515.03	4,300,075,569.06	
5211 Tasas	2,185,636,558.95	1,707,009,350.79	89
5212 Derechos	1,403,026,722.83	1,135,643,382.50	90
5213 Cánones y Regalías	782,465,005.82	605,295,904.34	91
5214 Multas	856,624,443.73	501,508,435.39	92
5216 Otros no Tributarios	390,642,783.70	350,618,496.04	93
Total Ingresos no Tributarios	5,618,395,515.03	4,300,075,569.06	
53 Ingresos de Operación			
531 Ingresos por Ventas	36,422,551.05	59,605,322.62	
5311 Venta de Bienes	36,422,551.05	59,605,322.62	94
532 Venta de Servicios	499,571,461.29	572,319,044.87	
5321 Venta de Servicios	499,571,461.29	572,319,044.87	95
534 Ingresos Financieros	1,227,384.75	1,649,270.29	
5342 Comisiones	1,227,384.75	1,649,270.29	96
Total Ingresos de Operación	537,221,397.09	633,573,637.78	
54 Ingresos de No Operación			
541 Intereses	1,594,844,835.56	3,981,771,209.61	
5411 Intereses por Préstamos	1,170,369,974.05	3,274,910,580.54	97
5412 Intereses por Depósitos	10,875,739.51	0.00	98
5413 Intereses por Títulos y Valores	413,599,122.00	706,860,629.07	99
542 Alquileres	14,727,990.22	17,228,754.27	
5421 Alquileres	14,727,990.22	17,228,754.27	100
544 Ingresos Varios de No Operación	4,001,351.04	19,284,542.49	
5441 Ingresos Varios de No Operación	4,001,351.04	19,284,542.49	101
Total Ingresos de no Operación	1,613,574,176.82	4,018,284,506.37	
55 Donaciones y Transferencias			
551 Donaciones Corrientes	31,546,342.75	162,285,951.40	
5511 Donaciones Corrientes del Sector Público	0.00	201,218.95	102
5512 Donaciones Corrientes del Sector Externo	30,955,571.02	160,984,287.45	103
5513 Donaciones Corrientes del Sector Privado	590,771.73	1,100,445.00	104
552 Donaciones de Capital	2,993,260,444.59	3,666,865,474.24	
5521 Donaciones de Capital Recibidas del Sector Publico	1,853,439.21	0.00	105
5522 Donaciones de Capital Recibidas del Sector Externo	2,991,407,005.38	3,663,940,320.48	106
5523 Donaciones de Capital Recibidas del Sector Privado	0.00	2,925,153.76	107
553 Transferencias Corrientes	1,362,871,071.36	695,123,099.62	
5531 Transferencias Corrientes del Sector Público	1,294,694,899.24	576,846,484.09	108
5533 Transferencias Corrientes del Sector Privado	68,176,172.12	118,276,615.53	109
554 Transferencias de Capital	76,047,646.18	126,123,668.65	
5542 Transferencias de Capital Recibidas del Sector Externo	76,047,646.18	126,123,668.65	110
Total Donaciones y Transferencias	4,463,725,504.88	4,650,398,193.91	
56 Otros Ingresos			
561 Otros Ingresos	5,116,237,105.35	6,387,558,618.44	
5611 Ganancias	5,114,836,366.88	6,300,180,637.76	111
5612 Ingresos Varios	1,400,738.47	87,377,980.68	112
Total Otros Ingresos	5,116,237,105.35	6,387,558,618.44	
57 Ingresos de Inversion			
571 Ingresos de Actividades de Inversion	271,888,837.64	1,376,601,673.61	
5711 Dividendos y Beneficios por Inversiones	0.00	1,000,000,000.00	113
5713 Ingresos Por Proyectos Concesionados	271,888,837.64	376,601,673.61	114
Total Ingresos de Inversion	271,888,837.64	1,376,601,673.61	
TOTAL INGRESOS	156,033,653,432.44	136,636,112,736.51	

Cuenta Contable	Ejercicio Actual 31/12/2022	Ejercicio Anterior 31/12/2021	Nota
6 GASTOS			
61 Gastos de Consumo			
611 Servicios Personales	62,202,645,947.27	58,822,287,977.64	
6111 Remuneraciones	62,202,645,947.27	58,822,287,977.64	115
612 Servicios no Personales	8,185,925,210.25	10,536,607,117.91	
6121 Servicios Básicos	1,213,323,792.36	985,363,838.93	116
6122 Alquileres y Derechos	948,718,936.42	747,403,520.32	117
6123 Mantenimiento y Reparación de Bienes	226,993,840.91	871,774,723.10	118
6124 Mantenimiento y Reparación de Maquinaria y Equipo	226,048,393.83	267,309,954.56	119
6125 Servicios Técnicos y Profesionales	2,695,816,715.36	4,419,470,289.61	120
6126 Servicios Comerciales y Financieros	897,058,542.39	1,577,416,151.85	121
6127 Pasajes, Viáticos y otros Gastos de Viaje	331,486,610.25	359,116,635.29	122
6128 Impuestos, Derechos, Tasas, Gastos Judiciales y Premios	1,466,116,460.47	969,762,495.30	123
6129 Otros Servicios no Personales	180,361,918.26	338,989,508.95	124
613 Materiales y Suministros	3,069,269,167.90	2,296,140,519.06	
6131 Materiales y Suministros	2,999,769,663.98	2,232,117,423.60	125
6132 Materiales y Suministros Diversos	69,499,503.92	64,023,095.46	126
615 Gasto por Depreciación, Amortización y Agotamiento de Activos No Concesionados	0.00	72,270.00	
6152 Gasto por Depreciación Maquinaria y Equipo	0.00	72,270.00	127
616 Deterioro	602,347.15	62,758,473.04	
6167 Deterioro de Inversiones	602,347.15	62,758,473.04	128
617 Pérdidas Contingenciales	4,006,473,713.22	2,620,813,775.08	
6171 Pérdidas	4,006,473,713.22	2,620,813,775.08	129
619 Baja de Activos	13,440,258.51	27,655,847.58	
6191 Baja de Activos	13,440,258.51	27,655,847.58	130
Total Gastos de Consumo	77,478,356,644.30	74,366,335,980.31	
62 Gastos Financieros de Corto Plazo			
621 Gastos Financieros de Corto Plazo	0.00	134,486,267.46	
6212 Perdidas en Venta de Títulos y valores	0.00	90,797,543.46	131
6213 Descuento en Venta de Bonos	0.00	43,688,724.00	132
622 Intereses de Préstamos Interno de Corto Plazo	79,487,513.16	348,743,262.48	
6221 Intereses de Préstamos del Sector Privado de Corto Plazo	79,487,513.16	348,743,262.48	133
Total Gastos Financieros de Corto Plazo	79,487,513.16	483,229,529.94	
63 Gastos Financieros de Largo Plazo			
631 Intereses por Títulos y Valores de Largo Plazo	14,407,518,181.89	14,100,155,275.17	
6311 Intereses por Títulos y Valores de Largo Plazo	14,407,518,181.89	14,100,155,275.17	134
632 Intereses de Préstamos Internos de Largo Plazo	8,003,165,255.65	7,230,280,749.06	
6321 Intereses de Préstamos del Sector Privado de Largo Plazo	56,924,437.07	22,759,669.90	135
6322 Intereses de Préstamos del Sector Público de Largo Plazo	531,380,358.50	79,772,990.24	136
6323 Comisiones y Gastos de Endeudamiento Público de Largo Plazo	807,269,784.72	816,513,404.90	137
6325 Intereses, Comisiones y Otros Gastos de Deuda Pública Externa de Largo Plazo	6,607,590,675.36	6,311,234,684.02	138
Total Gastos Financieros de Largo Plazo	22,410,683,437.54	21,330,436,024.23	
64 Donaciones, Transferencias y Subsidios			
641 Donaciones Corrientes	663,479.26	63,732,409.71	
6411 Donaciones Corrientes al Sector Público	0.00	63,732,409.71	139
6412 Donaciones Corrientes al Sector Externo	663,479.26	0.00	140
642 Donaciones de Capital	0.00	395,646.40	
6421 Donaciones de Capital al Sector Público	0.00	395,646.40	141
643 Transferencias Corrientes	19,872,486,514.84	23,564,843,511.78	
6431 Transferencias Corrientes al Sector Público	14,028,903,846.97	12,782,571,668.44	142
6432 Transferencias Corrientes al Sector Externo	499,294,714.81	572,037,775.17	143
6433 Transferencias Corrientes al Sector Privado	5,344,287,953.06	10,210,234,068.17	144
644 Transferencias de Capital	10,436,221,925.41	12,121,502,395.36	
6441 Transferencias de Capital al Sector Público	9,918,274,768.44	8,983,303,537.99	145
6443 Transferencias de Capital al Sector Privado	517,947,156.97	3,138,198,857.37	146
645 Subsidios Corrientes	4,453,044,181.49	1,150,362,387.51	
6451 Subsidios Corrientes al Sector Público	3,006,750,860.64	83,315,744.00	147
6452 Subsidios Corrientes al Sector Privado	1,446,293,320.85	1,067,046,643.51	148
646 Subsidios de Capital	65,235,913.70	122,856,670.65	
6461 Subsidios de Capital al Sector Público	65,235,913.70	70,069,194.65	149
6462 Subsidios de Capital al Sector Privado	0.00	52,787,476.00	150
Total Donaciones, Transferencias y Subsidios	34,827,652,014.70	37,023,693,021.41	

Cuenta Contable		Ejercicio Actual 31/12/2022	Ejercicio Anterior 31/12/2021	Nota
65	Otros Gastos			
651	Otros Gastos	9,732,004,736.72	11,035,323,508.67	
6513	Otros Gastos Corrientes	7,153,962,100.47	8,747,669,020.00	151
6514	Otros Gastos de Capital	1,303,776,790.00	2,126,826,588.73	152
6517	Gastos para Atencion de Desastres o Emergencias	150,872,397.00	160,827,899.94	153
6519	Otros Gastos	1,123,393,449.25	0.00	154
	Total Otros Gastos	9,732,004,736.72	11,035,323,508.67	
	TOTAL GASTOS	144,528,184,346.42	144,239,018,064.56	
7	Cuentas de Cierre			
71	Cuentas de Cierre			
711	Cuentas de Cierre	11,505,469,086.02	(7,602,905,328.05)	
711	Cuentas de Cierre	11,505,469,086.02	(7,602,905,328.05)	
	Total Cuentas de Cierre	11,505,469,086.02	(7,602,905,328.05)	
	TOTAL CUENTAS DE CIERRE	11,505,469,086.02	(7,602,905,328.05)	
3142	Resultados del Ejercicio	11,505,469,086.02	(7,602,905,328.05)	

TEGUCIGALPA M.D.C., 22 DE MARZO DEL 2023

FIRMA:  

NOMBRE:

CONTADOR GENERAL DE LA REPÚBLICA



Secretaría de Finanzas

REPÚBLICA DE HONDURAS
ADMINISTRACIÓN CENTRAL
ESTADO DE CAMBIOS EN LOS ACTIVOS NETOS/ PATRIMONIO NETO
AL 31 DE DICIEMBRE 2022



(Valores en Lempiras)

Concepto	Capital	Reservas	Revaluos	Resultados	Totales	Nota
Saldo al 31 de diciembre 2021	100,432,610,539.13	269,514,877.69	0.00	(156,272,176,708.20)	(55,570,051,291.38)	
1 Cambio en Políticas Contables/ Corrección de Errores	0.00	0.00	0.00	(65,977,350.53)	(65,977,350.53)	1
Saldo Re Expresado	100,432,610,539.13	269,514,877.69	0.00	(156,338,154,058.73)	(55,636,028,641.91)	
Cambios en los Activos Netos/ Patrimonio Neto 2022						
2 Incremento/ Disminución de Capital	4,278,801,294.59	0.00	0.00	0.00	4,278,801,294.59	2
3 Incremento/ Disminución de Reservas	0.00	602,347.15	0.00	0.00	602,347.15	3
4 Ganancia/ Pérdida por Revaluación de Propiedad	0.00	0.00	0.00	0.00	0.00	
5 Resultado del Período	0.00	0.00	0.00	11,505,469,086.02	11,505,469,086.02	4
Ingreso y Gasto Totalmente Reconocido Durante el Período	4,278,801,294.59	602,347.15	0.00	11,505,469,086.02	15,784,872,727.76	
					0.00	
Saldo al 31 de diciembre 2022	104,711,411,833.72	270,117,224.84	0.00	(144,832,684,972.71)	(39,851,155,914.15)	

TEGUCIGALPA M.D.C. 22 MARZO 2023

FIRMA:

NOMBRE:

CONTADOR GENERAL DE LA REPÚBLICA



Secretaría de Finanzas

REPÚBLICA DE HONDURAS
ADMINISTRACIÓN CENTRAL
ESTADO DE FLUJOS DE EFECTIVO
AL 31 DE DICIEMBRE DE 2022 - 2021



(Valores en Lempiras)

Código	Descripción	Ejercicio Actual 31/12/2022	Ejercicio Anterior 31/12/2021	Nota
FLUJOS DE EFECTIVO POR ACTIVIDADES DE OPERACIÓN				
3142	Resultados del Ejercicio	11,505,469,086.02	-7,602,905,328.05	
Movimientos en Capital Neto de Trabajo:				
Incrementos				
		6,159,773,963.90	1,125,264,550.60	
1133	Documentos y Efectos por Cobrar	0.00	17,045,293.51	
1136	Otros Anticipos	0.00	855.00	
1153	Valores y Documentos	8,967,449.90	0.00	
2112	Remuneraciones por Pagar	218,757,903.97	764,755,661.00	
2114	Cargas Fiscales	0.00	4,684,716.54	
2115	Donaciones, Transferencias y Subsidios por Pagar	0.00	217,463,216.35	
2118	Devoluciones por Pagar	127,379,639.16	45,452,400.42	
2131	Fondos de Terceros en Custodia y Garantía	5,425,649,518.63	0.00	1
2141	Cuentas por Pagar Ejercicios Anteriores	225,244,328.82	10,774,826.93	
2142	Sueldos por Pagar de Ejercicios Anteriores	733,369.15	2,158,395.18	
2144	Cargas Fiscales por Pagar de Ejercicios Anteriores	5,622,403.58	0.00	
2145	Transferencias y Subsidios por Pagar de Ejercicios Anteriores	147,419,350.69	0.00	
2171	Otros Pasivos Corrientes	0.00	1,287,769.33	
2314	Provisión Fideicomiso	0.00	61,641,416.34	
Disminuciones				
		11,248,879,679.57	13,645,738,042.36	
1131	Cuentas a Cobrar Corrientes	1,911,699,557.51	2,173,690,845.87	2
1133	Documentos y Efectos por Cobrar	44,045,219.91	0.00	
1151	Bienes Inventariables	3,823,345,045.26	4,269,730,957.11	3
1153	Valores y Documentos	0.00	1,940,989.50	
2111	Cuentas por Pagar	2,139,290,360.78	1,325,125,274.08	4
2113	Aportes y Retenciones por Pagar	1,718,046,676.66	1,803,842,446.51	5
2114	Cargas Fiscales	55,091,538.52	0.00	
2115	Donaciones, Transferencias y Subsidios por Pagar	1,406,384,580.66	0.00	6
2119	Otras Cuentas por Pagar	118,724,569.44	553,828,718.63	
2131	Fondos de Terceros en Custodia y Garantía	0.00	2,602,026,356.66	
2143	Contribuciones y Deducciones por Pagar de Ejercicios Anteriores	14,948,126.06	724,536,315.94	
2145	Transferencias y Subsidios por Pagar de Ejercicios Anteriores	0.00	191,016,138.06	
2171	Otros Pasivos Corrientes	17,304,004.77	0.00	
Flujos Netos de Efectivo por Actividades de Operación		6,416,363,370.35	-20,123,378,819.81	
FLUJOS DE EFECTIVO POR ACTIVIDADES DE INVERSIÓN				
Incrementos				
		3,742,279,541.35	4,053,616,647.79	
1141	Fondos en Fideicomiso	3,215,560,555.16	0.00	7
1211	Títulos y Valores a Largo Plazo	0.00	150,000,000.00	
1212	Patrimonio Neto de Instituciones Descentralizadas y Empresas Públicas	0.00	3,049,493,936.50	
1214	Préstamos al Sector Privado de Largo Plazo	0.00	714,146.00	
1221	Fondos de Conversión de Deuda	127,942,382.99	0.00	
1233	Viviendas para el Personal	0.00	29,688,147.07	
1245	Equipos de Producción	0.00	342,860,843.33	
2161	Fondos en Fideicomiso por Pagar	0.00	193,418,738.36	
2211	Deudas de Largo Plazo	398,776,603.20	206,728,386.47	
2231	Otros Pasivos no Corrientes	0.00	80,712,450.06	
Disminuciones				
		13,000,985,141.19	15,742,329,433.83	
1123	Préstamos al Sector Privado de Corto Plazo	0.00	283,164,000.00	
1141	Fondos en Fideicomiso	0.00	3,081,190,468.80	
1211	Títulos y Valores a Largo Plazo	617,192,392.38	0.00	8
1212	Patrimonio Neto de Instituciones Descentralizadas y Empresas Públicas	4,278,801,294.59	0.00	9
1214	Préstamos al Sector Privado de Largo Plazo	55,114,204.59	0.00	
1215	Préstamos a Instituciones del Sector Público de Largo Plazo	579,208,226.61	292,655,759.12	10
1231	Tierras y Terrenos	16,013,800.00	32,095,186.79	
1232	Edificios	456,472,001.32	14,259,266.35	
1235	Instalaciones	3,238,320.00	951,315.10	
1238	Viviendas Populares	0.00	23,733,289.12	
1241	Equipos de Oficina	67,234,401.90	78,387,987.82	
1242	Equipos Médicos y Sanitarios	101,006,976.11	205,129,706.40	
1243	Equipos Educativos y Recreativos	83,367,221.94	15,029,582.33	
1244	Equipos de Transporte	180,959,903.73	383,203,650.00	
1245	Equipos de Producción	15,220,692.35	0.00	
1246	Equipos de Comunicaciones	53,217,702.09	58,485,780.52	



Secretaría de Finanzas

REPÚBLICA DE HONDURAS
ADMINISTRACIÓN CENTRAL
ESTADO DE FLUJOS DE EFECTIVO
AL 31 DE DICIEMBRE DE 2022 - 2021



(Valores en Lempiras)

Código	Descripción	Ejercicio Actual 31/12/2022	Ejercicio Anterior 31/12/2021	Nota
1247	Equipos de Informatica	242,096,547.04	915,198,895.61	
1248	Equipo de Seguridad	79,637,105.82	66,128.05	
1249	Equipo de Uso Militar no Bélico	127,837,886.31	101,719,655.44	
1251	Activos Biológicos	0.00	80,000.00	
1261	Equipo de Hogar / Alojamiento	25,925,999.70	226,786,279.62	
1262	Libros, Revistas y Otros Coleccionables	203,680.50	1,697,964.00	
1265	Herramientas Mayores	1,269,047.79	3,042,091.72	
1266	Equipo para Laboratorio No Medico	661,266.70	2,533,266.54	
1274	Carreteras, Calles y Puentes	1,417,538,658.62	654,410,504.77	11
1281	Construcciones y Mejoras de Bienes de Dominio Privado	1,188,051,767.77	2,087,136,367.12	12
1282	Construcciones y Mejoras de Bienes de Dominio Público	2,053,535,362.65	6,288,571,907.48	13
1291	Activos Intangibles	402,328,533.91	353,271,055.09	
1354	Carreteras, Calles y Puentes en Concesión	10,424,495.13	118,960,658.14	
1371	Construcciones en Concesión	398,776,603.07	309,550,451.60	
2161	Fondos en Fideicomiso por Pagar	286,895,654.15	0.00	
2181	Fideicomiso por Pagar de Ejercicios Anteriores	12,879,337.59	211,018,216.30	
2231	Otros Pasivos no Corrientes	245,876,056.83	0.00	
Flujos Netos de Efectivo por Actividades de Inversión		-9,258,705,599.84	-11,688,712,786.04	
FLUJOS DE EFECTIVO POR ACTIVIDADES DE FINANCIAMIENTO				
Incrementos		47,121,864,849.63	37,403,673,107.13	
2116	Deuda Pública Interna por Pagar	13,071,365.38	0.00	
2117	Deuda Pública Externa por Pagar	0.00	891,227.62	
2148	Deuda Pública Externa por Pagar de Ejercicios Anteriores	891,227.62	0.00	
2149	Prestamos y Títulos por Pagar de Ejercicios Anteriores	69,302,877.98	648,936,741.56	
2221	Deuda Pública Interna	0.00	28,904,000,230.73	
2222	Préstamos Internos del Sector Privado de Largo Plazo	493,458,222.77	0.00	
2223	Préstamos Internos del Sector Publico de Largo Plazo	30,838,325,353.77	3,897,754,558.38	14
2224	Deuda Pública Externa	11,427,412,160.37	3,952,090,348.84	15
3111	Capital	4,278,801,294.59	0.00	16
3122	Reservas Fideicomisos	602,347.15	0.00	
Disminuciones		14,014,630,784.92	6,103,969,638.97	
2116	Deuda Pública Interna por Pagar	0.00	438,333,337.01	
2117	Deuda Pública Externa por Pagar	891,227.62	0.00	
2221	Deuda Pública Interna	11,519,963,556.24	0.00	17
2222	Préstamos Internos del Sector Privado de Largo Plazo	0.00	91,198,356.04	
2261	Alivios	2,427,798,650.53	2,185,423,090.95	18
3111	Capital	0.00	3,049,493,936.50	
3122	Reservas Fideicomisos	0.00	429,275.36	
3141	Resultados Acumulados de Ejercicios Anteriores	65,977,350.53	339,091,643.11	
Flujos Netos de Efectivo por Actividades de Financiamiento		33,107,234,064.71	31,299,703,468.16	
Incremento/ (Disminución) Neta en el Efectivo y Equivalentes al Efectivo		30,264,891,835.22	-512,388,137.69	
Efectivo y Equivalentes al Efectivo al Inicio del Ejercicio		12,202,829,337.86	12,715,217,475.55	
Efectivo y Equivalentes al Efectivo al Final del Ejercicio		42,467,721,173.08	12,202,829,337.86	

TEGUCIGALPA M.D.C. 22 DE MARZO DE 2023

FIRMA:

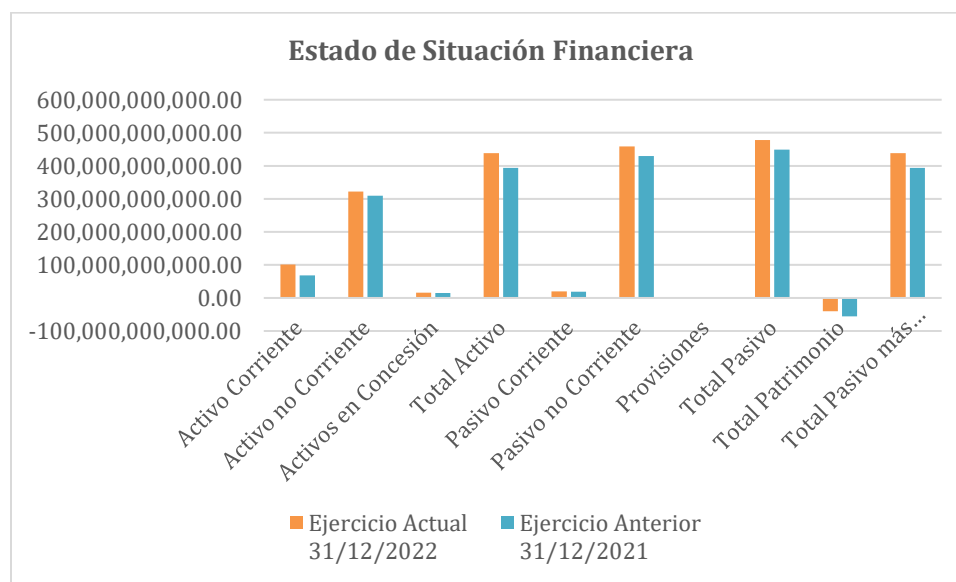
NOMBRE:

CONTADOR GENERAL DE LA REPÚBLICA

ANÁLISIS A LOS ESTADOS FINANCIEROS DE LA ADMINISTRACIÓN CENTRAL
AL 31 DE DICIEMBRE 2022 - 2021

República de Honduras
Administración Central
Estado de Situación Financiera
Al 31 de diciembre 2022 - 2021

Cuenta Contable	Ejercicio Actual 31/12/2022	Ejercicio Anterior 31/12/2021	Variación
Activo Corriente	101,143,469,023.05	68,324,015,370.21	32,819,453,652.84
Activo no Corriente	321,830,382,706.97	309,912,192,095.54	11,918,190,611.43
Activos en Concesión	15,643,279,634.65	15,234,078,536.45	409,201,098.20
Total Activo	438,617,131,364.67	393,470,286,002.20	45,146,845,362.47
Pasivo Corriente	19,681,852,160.28	19,218,236,251.55	463,615,908.73
Pasivo no Corriente	458,422,847,026.24	429,458,512,949.73	28,964,334,076.51
Provisiones	363,588,092.30	363,588,092.30	0.00
Total Pasivo	478,468,287,278.82	449,040,337,293.58	29,427,949,985.24
Total Patrimonio	-39,851,155,914.15	-55,570,051,291.38	15,718,895,377.23
Total Pasivo más Patrimonio	438,617,131,364.67	393,470,286,002.20	45,146,845,362.47

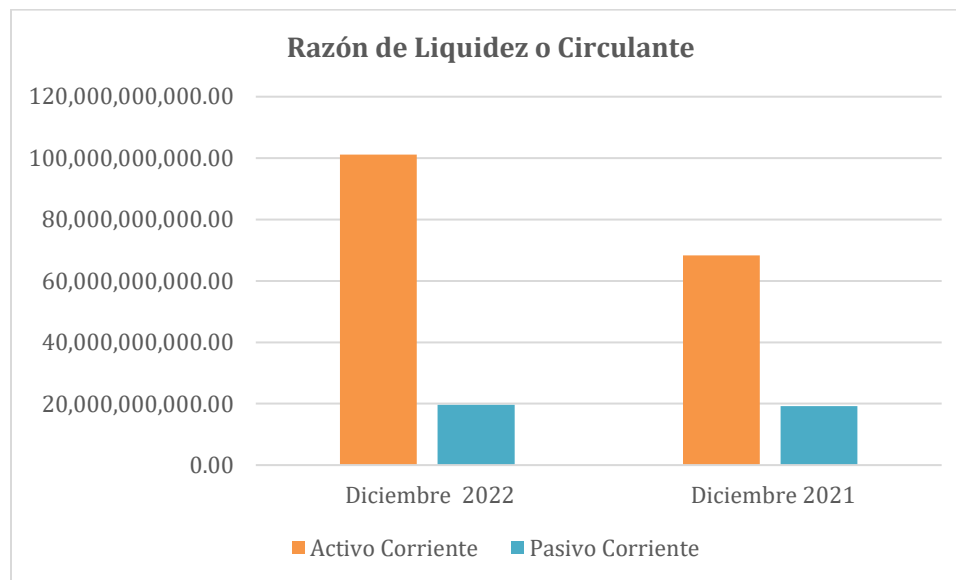


Razón de Liquidez o Circulante

Esta razón financiera mide la habilidad de la Administración Central para satisfacer sus obligaciones a corto plazo, y es una de las más utilizadas.

La razón circulante se calcula dividiendo los activos circulantes entre los pasivos circulantes. Los activos circulantes normalmente incluyen efectivo, valores negociables, cuentas por cobrar e inventarios, los pasivos circulantes se forman de cuentas por pagar, pagarés a corto plazo, vencimientos circulantes de deudas a corto plazo y otros gastos acumulados. La razón circulante indica el grado en el cual los derechos de los acreedores a corto plazo se encuentran cubiertos por los activos que se espera que se conviertan en efectivo en un periodo más o menos igual al del vencimiento de las obligaciones.

Descripción	Diciembre 2022	Diciembre 2021
Activo Corriente	101,143,469,023.05	68,324,015,370.21
Pasivo Corriente	19,681,852,160.28	19,218,236,251.55
Veces	5.14	3.56



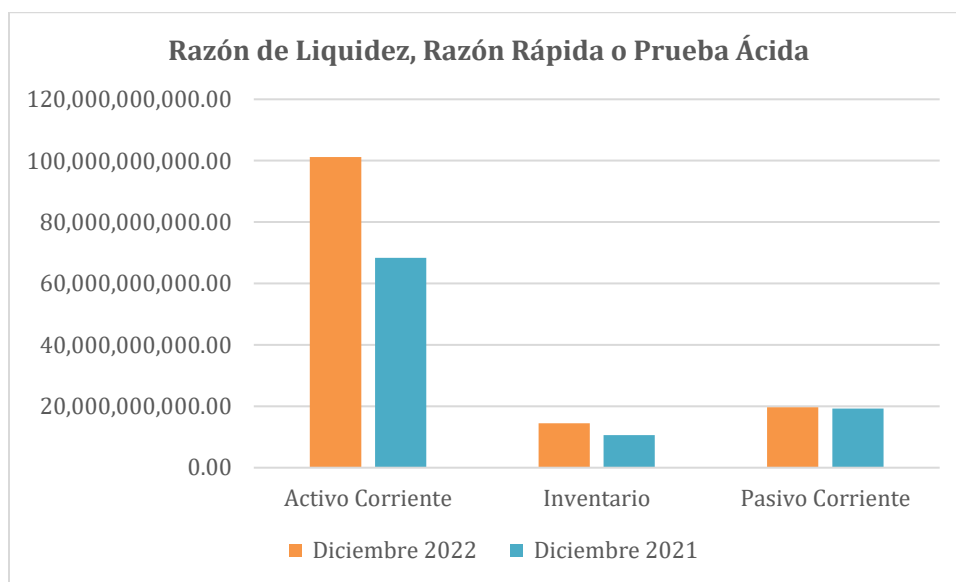
Al 31 de diciembre 2022, la cobertura de los Activos Corrientes sobre los Pasivos Corrientes es de 5.14 veces, con relación al 31 de diciembre 2021 que fue de 3.56 veces, existe un aumento de 1.58 de veces.

Razón de Liquidez, Razón Rápida o Prueba Ácida

Esta razón mide la habilidad de la Administración Central para liquidar sus obligaciones a corto plazo.

A diferencia de la razón anterior, ésta excluye los inventarios por ser considerada la parte menos líquida, para de igual forma medir la capacidad de pago de obligaciones a corto plazo.

Descripción	Diciembre 2022	Diciembre 2021
Activo Corriente	101,143,469,023.05	68,324,015,370.21
Inventario	14,429,857,733.71	10,615,480,138.35
Pasivo Corriente	19,681,852,160.28	19,218,236,251.55
Veces	4.41	3.00

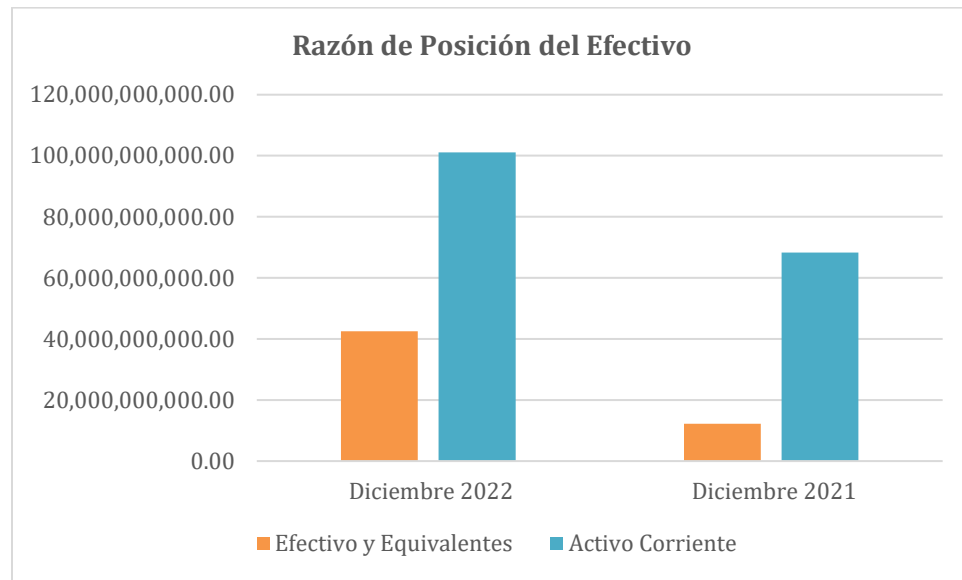


Al 31 de diciembre 2022, los activos corrientes cubren en 4.41 veces a los pasivos corrientes, con relación al 31 de diciembre 2021 que fue de 3.00 veces hay un aumento de 1.41 veces.

Razón de Posición del Efectivo

Es otro índice que mide la liquidez y muestra la relación del efectivo propiamente dicho al activo corriente y proporciona la posición del efectivo.

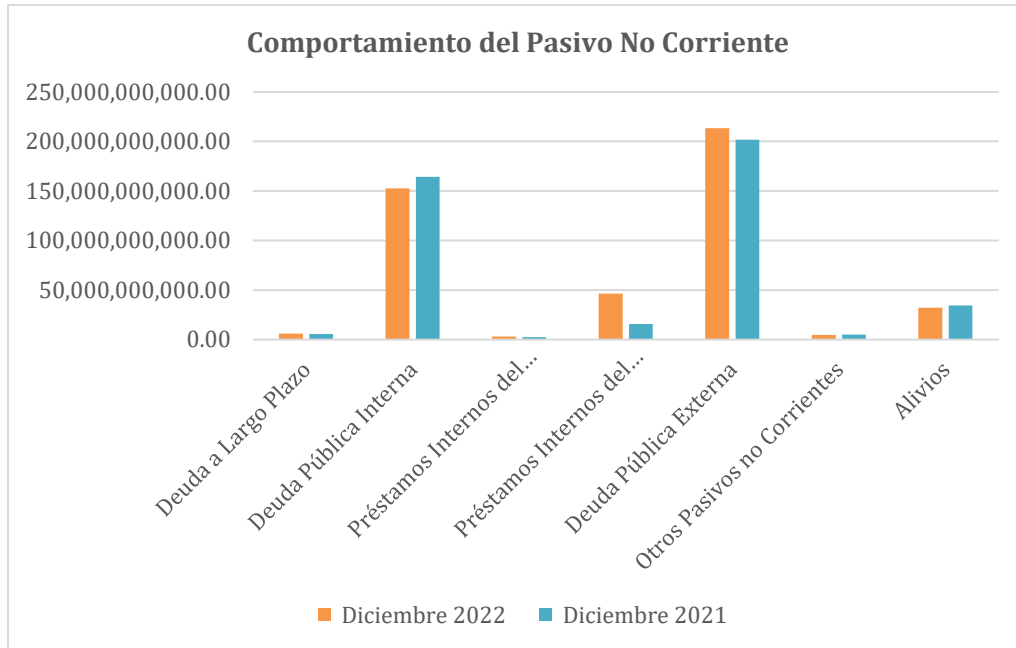
Descripción	Diciembre 2022	Diciembre 2021
Efectivo y Equivalentes	42,467,721,173.08	12,202,829,337.86
Activo Corriente	101,143,469,023.05	68,324,015,370.21
Indicador	42%	18%



Al 31 de diciembre 2022 el efectivo representa el 42% del activo corriente, que, con relación al 31 de diciembre 2021, que fue de 18%, el indicador aumentó en 24%.

Comportamiento del Pasivo no Corriente

Descripción	Diciembre 2022	Diciembre 2021	Variación
Deuda a Largo Plazo	6,044,524,226.77	5,645,747,623.57	199,017,179.52
Deuda Pública Interna	152,622,828,251.48	164,142,791,807.72	-14,553,806,244.72
Préstamos Internos del Sector Privado de Largo Plazo	3,131,400,471.71	2,637,942,248.94	-91,198,356.06
Préstamos Internos del Sector Público de Largo Plazo	46,435,468,017.44	15,597,142,663.67	19,301,531,383.45
Deuda Pública Externa	213,267,604,326.52	201,840,192,166.15	-420,035,176.91
Otros Pasivos no Corrientes	4,863,268,233.82	5,109,144,290.65	-494,938,372.27
Alivios	32,057,753,498.50	34,485,552,149.03	-2,636,432,239.07
Total Pasivo no Corriente	458,422,847,026.24	429,458,512,949.73	1,304,138,173.94



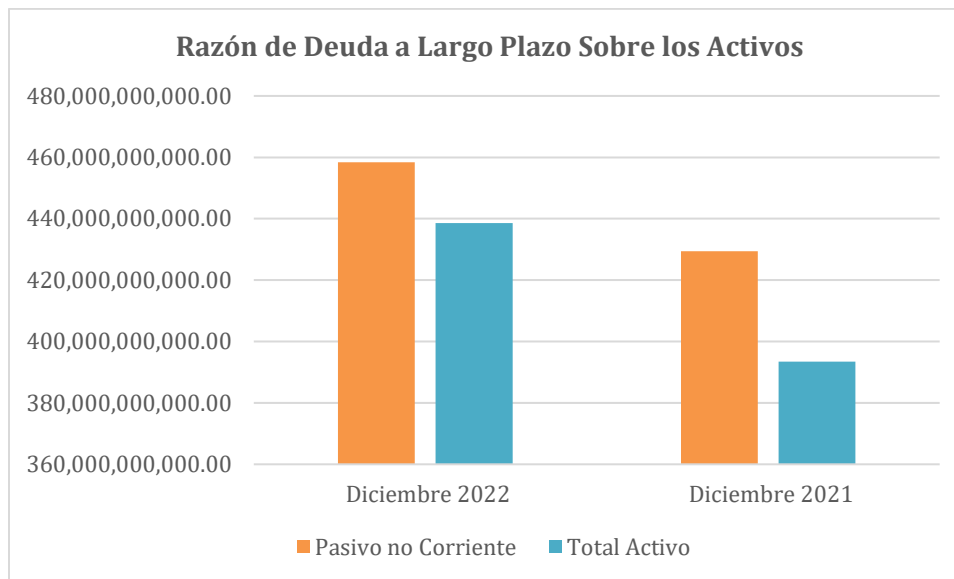
Al 31 de diciembre 2022, el valor total del pasivo no corriente ascendió a L458,422,847,026.24 en comparación con el total del pasivo no corriente del 31 de diciembre 2021 de L429,458,512,949.73 se refleja un aumento de L28,964,334,076.51

El comportamiento es causado por la disminución de la Deuda Pública Interna que pasó de L164,142,791,807.72 a L152,622,828,251.48 disminuyendo en L11,519,963,556.24; y el incremento de los Préstamos Externos del Sector Público de Largo Plazo y de la Deuda Pública Externa que paso de L217,437,334,829.82 a L259,703,072,343.96 aumentando en L42,265,737,514.14

Razón de Deuda a Largo Plazo Sobre los Activos

Esta razón mide la relación porcentual entre el pasivo no corriente y los activos totales, indicando de qué forma se invierte el activo total de la Administración Central.

Descripción	Diciembre 2022	Diciembre 2021
Pasivo no Corriente	458,422,847,026.24	429,458,512,949.73
Total Activo	438,617,131,364.67	393,470,286,002.20
Indicador	105%	109%



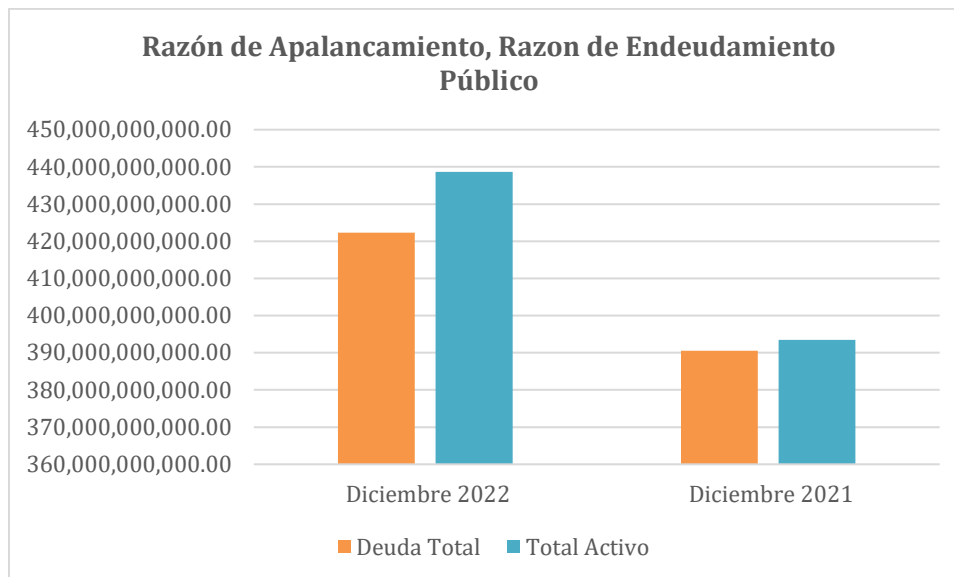
Al 31 de diciembre 2022, el 100% del Activo no cubre el total del Pasivo No Corriente, teniéndose que cubrir con otro tipo de financiamiento, con relación al 31 de diciembre 2021 que fue de 109% el indicador disminuyó en 4%.

Razón de Apalancamiento, Razón de Endeudamiento Público

La razón de Apalancamiento mide el grado en el cual la Administración Central ha sido financiada mediante deuda. Para aplicar esta razón financiera se toman en consideración los Activos del Estado de Situación Financiera de la Administración Central.

Representa el porcentaje de fondos de participación de los Organismos Financiadores (Deuda Pública) ya sea en el corto o largo plazo, en los activos indica qué porcentaje de los activos totales ha sido financiados con recursos de terceros (endeudamiento).

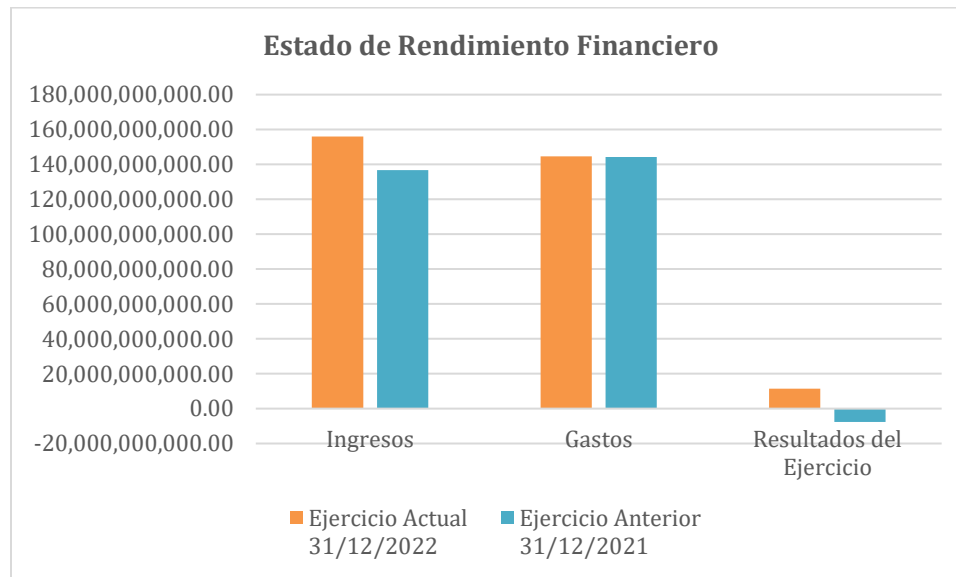
Descripción	Diciembre 2022	Diciembre 2021
Deuda Total	422,289,835,423.22	390,569,452,395.99
Total Activo	438,617,131,364.67	393,470,286,002.20
Indicador	96%	99%



Al 31 de diciembre 2022, el 96% de los Activos se financió con endeudamiento público, con relación al 31 de diciembre 2021, que fue de 99%, el indicador disminuyó en un 3%.

**República de Honduras
Administración Central
Estado de Rendimiento Financiero
Al 31 de diciembre 2022 - 2021**

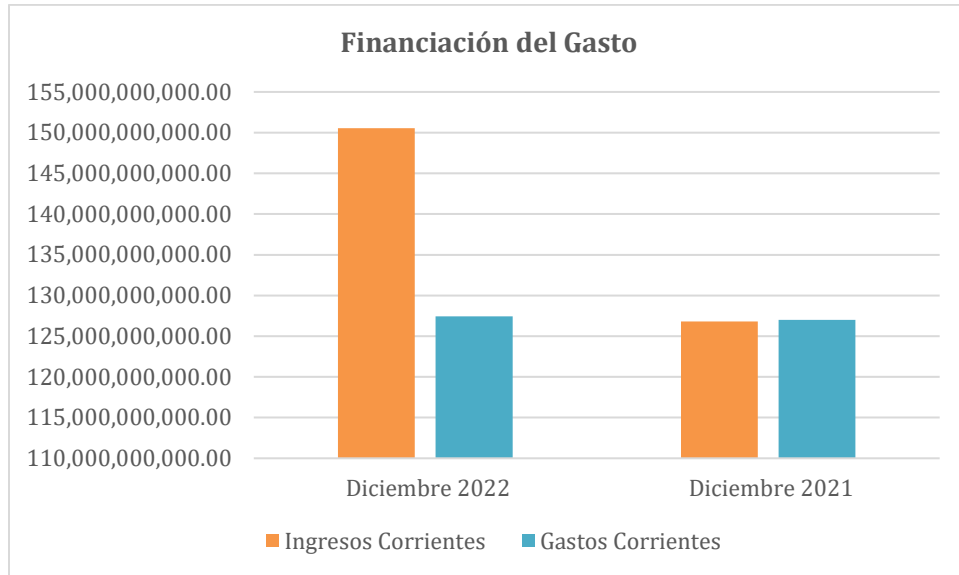
Cuenta Contable	Ejercicio Actual 31/12/2022	Ejercicio Anterior 31/12/2021	Variación
Ingresos	156,033,653,432.44	136,636,112,736.51	19,397,540,695.93
Gastos	144,528,184,346.42	144,239,018,064.56	289,166,281.86
Resultados del Ejercicio	11,505,469,086.02	-7,602,905,328.05	19,108,374,414.07



Financiación del Gasto

Este indicador relaciona los ingresos corrientes con los gastos corrientes e informa en qué medida los gastos se financiaron con ingresos corrientes o con deuda.

Descripción	Diciembre 2022	Diciembre 2021
Ingresos Corrientes	150,541,660,930.12	126,814,663,775.86
Gastos Corrientes	127,428,167,552.18	126,995,308,497.78
Indicador	84.65%	100.14%

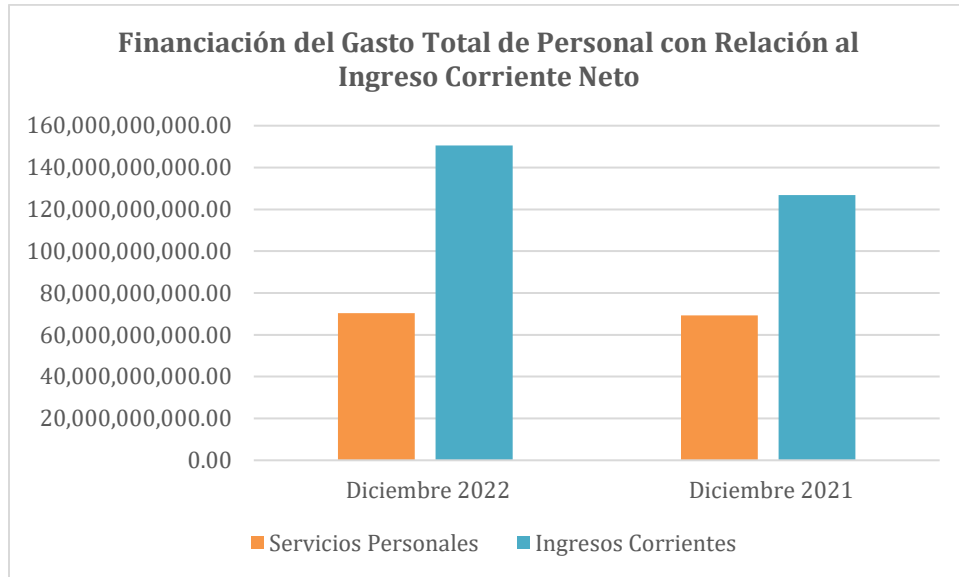


Del 01 de enero al 31 de diciembre 2022, del 100% de los Ingresos Corrientes el 84.65% fue para cubrir Gastos Corriente, con relación al porcentaje que se cubrió de los ingresos del 01 de enero al 31 de diciembre 2021 que fue de 100.14% el indicador disminuyó en 15.49%.

Financiamiento del Gasto de Personal con relación al Ingreso Corriente Neto

Este indicador relaciona los ingresos corrientes con los gastos totales de personal, e informa en qué medida los gastos se financiaron con ingresos corrientes.

Descripción	Diciembre 2022	Diciembre 2021
Servicios Personales	70,388,571,157.52	69,358,895,095.55
Ingresos Corrientes	150,541,660,930.12	126,814,663,775.86
Indicador	46.76%	54.69%

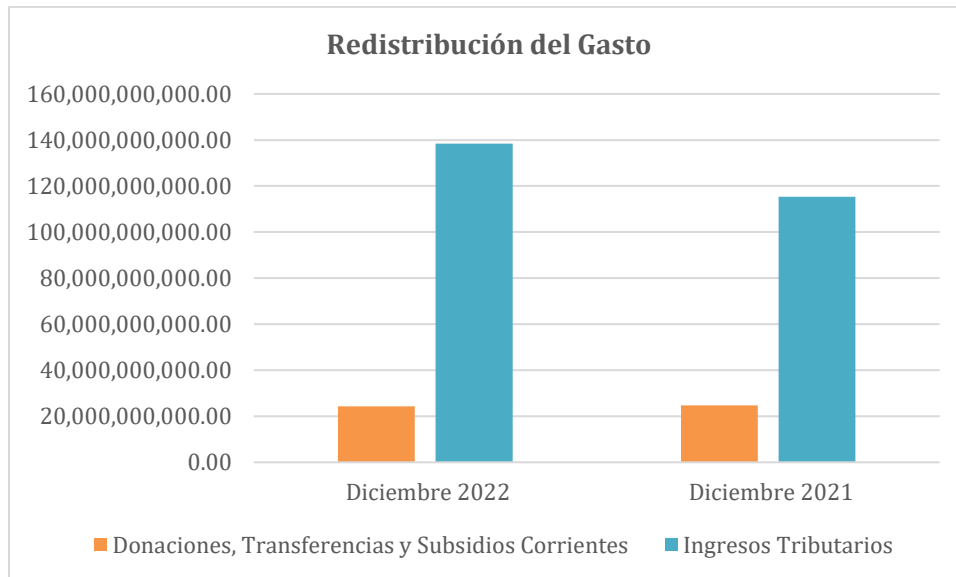


Del 01 de enero al 31 de diciembre 2022, del 100% de los Ingresos Corrientes el 46.76% fue para cubrir los Gastos de Personal, con relación al porcentaje que se cubrió de los ingresos del 01 de enero al 31 de diciembre 2021 que fue de 54.69% el indicador disminuyó en un 7.93%.

Redistribución del Gasto

El indicador de redistribución del gasto relaciona las Donaciones, Transferencias y Subsidios Corrientes con los Ingresos Tributarios e informa en qué medida los impuestos pagados por los contribuyentes se destinan a satisfacer las necesidades públicas, sin que exista una contraprestación de bienes, servicios o derechos a favor de quien transfiere los recursos.


Descripción	Diciembre 2022	Diciembre 2021
Donaciones, Transferencias y Subsidios Corrientes	24,326,194,175.59	24,778,938,309.00
Ingresos Tributarios	138,412,610,895.63	115,269,620,537.34
Indicador	17.58%	21.50%



Del 01 de enero al 31 de diciembre 2022, del total de Ingresos Tributarios el 17.58% se destinaron a Donaciones, Transferencias y Subsidio, con relación al porcentaje que se destinó de los ingresos del 01 de enero al 31 de diciembre 2021, que fue de 21.50% el indicador disminuyó en un 3.92%.

TEGUCIGALPA M.D.C. 22 DE MARZO 2023

FIRMA:



NOMBRE:

CONTADOR GENERAL DE LA REPÚBLICA