



Secretaría de Finanzas

**REPÚBLICA DE HONDURAS**  
**ADMINISTRACIÓN CENTRAL**  
**ESTADO COMPARATIVO DE LOS IMPORTES PRESUPUESTADOS**  
**Y DEVENGADOS DE INGRESOS**  
**DEL 01 DE ENERO AL 31 DE DICIEMBRE DEL 2022**



(Valores en Lempiras)

Rubro de Ingreso	Nombre	Aprobado	Vigente	Devengado	Percibido
<b>11</b>	<b>INGRESOS TRIBUTARIOS</b>	<b>118,721,594,222.00</b>	<b>126,287,767,603.00</b>	<b>136,139,651,312.91</b>	<b>136,139,651,312.91</b>
<b>111</b>	<b>IMPUESTO SOBRE LA RENTA</b>	<b>36,157,830,760.00</b>	<b>38,098,561,161.00</b>	<b>48,264,515,906.45</b>	<b>48,264,515,906.45</b>
11101	Sobre la Renta de Personas Naturales	1,000,000,000.00	1,000,000,000.00	797,141,593.05	797,141,593.05
11102	Sobre la Renta de Personas Jurídicas	6,041,500,000.00	7,165,300,000.00	10,922,536,865.45	10,922,536,865.45
11103	Pagos a Cuenta	11,937,600,000.00	11,972,200,000.00	14,979,912,481.48	14,979,912,481.48
11104	Retención en la Fuente	5,522,000,000.00	5,584,400,000.00	6,284,491,179.22	6,284,491,179.22
11105	Retención (Art. 5 y 25)	5,896,500,000.00	5,929,800,000.00	8,269,811,268.80	8,269,811,268.80
11106	Retención por Mora (Art 50)	796,300,000.00	796,300,000.00	726,264,888.12	726,264,888.12
11107	Retención Intereses Art 9	1,055,000,000.00	1,055,000,000.00	965,599,796.06	965,599,796.06
11108	Ganancias de Capital	647,400,000.00	647,400,000.00	542,632,329.45	542,632,329.45
11109	Aportación Solidaria	1,056,700,000.00	1,084,190,000.00	1,889,206,173.67	1,889,206,173.67
11110	Ganancias de Capital (Zolitur)	23,830,760.00	30,371,161.00	63,765,736.08	63,765,736.08
11111	Alquiler Habitacional (10%)	25,000,000.00	25,000,000.00	19,017,998.17	19,017,998.17
11112	10% Sobre Excedentes de Operaciones Centros Educativos Privados	38,000,000.00	38,000,000.00	20,054,986.66	20,054,986.66
11113	Retención Anticipo ISR 1%	381,000,000.00	382,600,000.00	396,220,358.38	396,220,358.38
11114	Percepción Anticipo Renta Natural	100,000.00	100,000.00	0.00	0.00
11115	Percepción Anticipo Renta Jurídica	100,000.00	100,000.00	1,142.38	1,142.38
11116	Pagos a Cuenta Aportación Solidaria	1,736,800,000.00	2,387,800,000.00	2,387,859,109.48	2,387,859,109.48
<b>112</b>	<b>IMPUESTO SOBRE LA PROPIEDAD</b>	<b>1,030,300,000.00</b>	<b>1,030,300,000.00</b>	<b>1,158,947,658.95</b>	<b>1,158,947,658.95</b>
11201	Sobre la Tradición de Inmuebles	550,600,000.00	550,600,000.00	720,350,206.16	720,350,206.16
11202	Al Activo Neto	479,400,000.00	479,400,000.00	438,597,452.79	438,597,452.79
11203	Sobre la Tradición Dominio de Tierras	300,000.00	300,000.00	0.00	0.00
<b>113</b>	<b>IMPUESTO SOBRE LA PRODUCCION, CONSUMO Y VENTAS</b>	<b>57,276,100,000.00</b>	<b>59,377,700,000.00</b>	<b>61,727,629,683.70</b>	<b>61,727,629,683.70</b>
11301	Sobre la Producción de Cervezas	1,501,700,000.00	1,501,700,000.00	1,766,456,951.61	1,766,456,951.61
11302	Sobre la Producción de Aguardiente	170,000,000.00	186,300,000.00	224,309,162.18	224,309,162.18
11303	Sobre la Producción de Licor Compuesto	96,200,000.00	96,200,000.00	93,262,365.62	93,262,365.62
11304	Sobre la Producción Forestal	300,000.00	300,000.00	96,464.90	96,464.90
11305	Sobre la Producción y Consumo de Aguas Gaseosas	1,238,600,000.00	1,238,600,000.00	1,351,473,347.83	1,351,473,347.83
11306	Sobre Ventas 15%	49,664,300,000.00	51,372,300,000.00	53,544,658,894.33	53,544,658,894.33
11307	Sobre Ventas 18%	2,789,800,000.00	2,789,800,000.00	2,485,733,200.88	2,485,733,200.88
11308	Sobre la Venta de Cigarrillos	577,300,000.00	627,700,000.00	646,760,645.25	646,760,645.25
11309	Sobre el Consumo Selectivo de Artículos Varios	590,000,000.00	674,100,000.00	734,311,995.59	734,311,995.59
11310	Sobre el Consumo Selectivo de Vehículos	600,300,000.00	843,100,000.00	843,139,335.70	843,139,335.70
11314	Sobre Ventas (18%) Boletos de Transporte Aéreo	42,600,000.00	42,600,000.00	31,599,989.43	31,599,989.43
11315	Sobre Ventas (5%) Boletos Lotería Electronica, Rifas y Sorteos	5,000,000.00	5,000,000.00	5,827,330.38	5,827,330.38
<b>114</b>	<b>IMPUESTO SOBRE SERVICIOS Y ACTIVIDADES ESPECIFICAS</b>	<b>19,165,963,462.00</b>	<b>22,087,521,313.00</b>	<b>18,474,728,924.59</b>	<b>18,474,728,924.59</b>
11401	A Casinos de Juego Envite o Azar	700,000.00	700,000.00	399,277.16	399,277.16
11402	A la Venta de Timbres de Contratación	6,000,000.00	6,000,000.00	8,553,438.11	8,553,438.11
11403	A la Revaluación de Activos	45,000,000.00	45,000,000.00	225,838,542.53	225,838,542.53
11404	A Servicios de Vías Públicas	0.00	2,344,647,689.00	2,344,648,434.42	2,344,648,434.42
11405	Sobre Traspaso de Vehículos	0.00	102,646,891.00	102,652,125.82	102,652,125.82
11406	Sobre Servicios Turísticos	76,063,462.00	175,280,111.00	180,486,460.70	180,486,460.70
11407	Aporte Atención Programas Sociales y Conservación Patrimonio Vial	15,205,000,000.00	15,205,000,000.00	11,003,713,242.56	11,003,713,242.56
11408	Impuesto Gas LPG	375,000,000.00	375,000,000.00	393,462,651.70	393,462,651.70
11409	Otros Impuestos y Licencias sobre Diversas Actividades	1,000,000.00	1,124,363.00	472,570.03	472,570.03
11410	Contribución 0.2% S/Transacciones Financieras Pro Seguridad Poblacional	2,947,200,000.00	3,322,122,259.00	3,744,072,932.67	3,744,072,932.67
11411	Contribución Telefonía Móvil Pro Seguridad Poblacional	50,000,000.00	50,000,000.00	35,330,664.47	35,330,664.47
11412	Contribución Minería Pro Seguridad Poblacional	78,000,000.00	78,000,000.00	20,926,871.88	20,926,871.88
11413	Contribución Comidas Rápidas Pro Seguridad Poblacional	15,000,000.00	15,000,000.00	2,247,144.85	2,247,144.85
11414	Contribución Casinos y Máquinas Tragamonedas Pro Seguridad Poblacional	4,000,000.00	4,000,000.00	4,674,579.97	4,674,579.97
11415	Contribución Sector Cooperativo Pro Seguridad Poblacional	25,000,000.00	25,000,000.00	24,670,065.71	24,670,065.71
11416	Ecotasa Sobre Importación Vehículos Usados	250,000,000.00	250,000,000.00	253,790,000.04	253,790,000.04
11417	Contribución Social del Sector Cooperativo	73,000,000.00	73,000,000.00	82,612,625.90	82,612,625.90
11418	Contribución social del sector social de la economía	15,000,000.00	15,000,000.00	46,177,296.07	46,177,296.07
<b>115</b>	<b>IMPUESTO SOBRE LAS IMPORTACIONES</b>	<b>5,072,300,000.00</b>	<b>5,674,585,129.00</b>	<b>6,500,660,064.28</b>	<b>6,500,660,064.28</b>
11501	Importación Terrestre	2,315,000,000.00	2,315,000,000.00	2,739,614,327.64	2,739,614,327.64
11502	Importación Marítima	2,547,300,000.00	3,149,585,129.00	3,509,838,585.44	3,509,838,585.44
11503	Importación Aérea y Postal	210,000,000.00	210,000,000.00	251,207,151.20	251,207,151.20
<b>116</b>	<b>IMPUESTO A LOS BENEFICIOS EVENTUALES Y JUEGOS DE AZAR</b>	<b>19,100,000.00</b>	<b>19,100,000.00</b>	<b>13,169,074.94</b>	<b>13,169,074.94</b>
11601	Sobre Premios de Urna de Lotería Nacional	3,000,000.00	3,000,000.00	999,459.86	999,459.86
11602	Sobre Premios de Máquinas Tragamonedas	6,000,000.00	6,000,000.00	2,433,639.31	2,433,639.31
11603	Sobre Premios de Lotería Electrónica	10,100,000.00	10,100,000.00	9,735,975.77	9,735,975.77
<b>12</b>	<b>INGRESOS NO TRIBUTARIOS</b>	<b>3,414,549,516.00</b>	<b>4,218,266,119.00</b>	<b>6,758,201,122.58</b>	<b>6,758,201,122.58</b>
<b>121</b>	<b>TASAS</b>	<b>866,761,150.00</b>	<b>1,283,844,582.00</b>	<b>1,346,128,163.15</b>	<b>1,346,128,163.15</b>
12102	Control Migratorio	1,599,360.00	1,599,360.00	5,884,429.95	5,884,429.95
12103	Inspección de Vehículos	900,000.00	900,000.00	0.00	0.00
12104	Vehículos con Placa Extranjera	1,900,000.00	1,900,000.00	3,001,217.39	3,001,217.39



Secretaría de Finanzas

REPÚBLICA DE HONDURAS  
ADMINISTRACIÓN CENTRAL  
ESTADO COMPARATIVO DE LOS IMPORTES PRESUPUESTADOS  
Y DEVENGADOS DE INGRESOS  
DEL 01 DE ENERO AL 31 DE DICIEMBRE DEL 2022



(Valores en Lempiras)

Rubro de Ingreso	Nombre	Aprobado	Vigente	Devengado	Percibido
12105	Servicio de Recuperación Marina	8,566,712.00	15,498,089.00	40,845,236.24	40,845,236.24
12107	Marchamos	68,900,000.00	68,900,000.00	75,611,226.97	75,611,226.97
12108	Servicios Consulares	78,595,012.00	89,193,373.00	86,481,625.46	86,481,625.46
12109	Papeles de Aduana	31,600,000.00	31,600,000.00	34,417,962.64	34,417,962.64
12114	Papel Notarial	43,417,660.00	72,932,660.00	56,441,250.00	56,441,250.00
12115	Servicio de Protección a Vuelos Nacionales	16,500,000.00	26,681,566.00	26,919,382.74	26,919,382.74
12116	Inspecciones Geológicas y de Embarque	9,000,000.00	9,226,305.00	10,227,259.66	10,227,259.66
12117	Monitoreos Ambientales	1,000,000.00	1,055,054.00	1,271,642.50	1,271,642.50
12118	Registros Ley de Propiedad	0.00	182,382,617.00	182,654,967.00	182,654,967.00
12120	Servicios de Autenticas y Traducciones	23,500,000.00	38,313,355.00	42,198,373.50	42,198,373.50
12121	Emision de Constancias, Certificaciones y Otros	190,700,000.00	278,225,389.00	264,167,595.99	264,167,595.99
12122	Servicios de Almacenaje	0.00	0.00	95,288.16	95,288.16
12123	Conservación del Ambiente y Seguridad (Zolitur)	31,229,950.00	31,229,950.00	25,288,511.18	25,288,511.18
12124	Tasa por Llamada del Exterior (US\$0.03)	158,738,960.00	158,738,960.00	138,570,232.47	138,570,232.47
12126	Actos Administrativos	28,400,000.00	39,870,714.00	42,681,477.49	42,681,477.49
12199	Tasas Varias	172,213,496.00	235,597,190.00	309,370,483.81	309,370,483.81
<b>122</b>	<b>DERECHOS</b>	<b>882,590,228.00</b>	<b>1,135,870,719.00</b>	<b>1,388,454,986.74</b>	<b>1,388,454,986.74</b>
12201	Libreta Pasaporte	420,276,098.00	420,276,098.00	699,255,587.72	699,255,587.72
12202	Tarjeta Identidad de Marineros	37,252,632.00	77,410,830.00	71,824,113.39	71,824,113.39
12203	Registro Marcas de Fabricas	20,040,601.00	38,270,556.00	32,261,302.47	32,261,302.47
12204	Registro Patente de Invención	0.00	852,050.00	852,050.00	852,050.00
12205	Registro de Prestamistas	1,500,000.00	1,500,000.00	5,724,339.14	5,724,339.14
12206	Incorporación de Empresas Mercantiles	100,000.00	100,000.00	16,987.85	16,987.85
12207	Marina Mercante Nacional	4,205,656.00	9,624,381.00	14,569,928.77	14,569,928.77
12208	Licencia de Conducir	205,000,000.00	205,000,000.00	178,021,204.36	178,021,204.36
12209	Otras Licencias	86,900,000.00	100,607,606.00	79,476,418.22	79,476,418.22
12210	Licencias Agentes Navieros	100,000.00	100,000.00	2,560.00	2,560.00
12211	Permisos y Renovaciones Migratorias	30,000,000.00	32,031,275.00	37,634,636.33	37,634,636.33
12213	Registro Nacional de Armas	16,120,000.00	16,120,000.00	33,411,680.24	33,411,680.24
12217	Emisión y Reposición de Placas y Calcomanías	0.00	128,631,439.00	128,631,439.27	128,631,439.27
12218	Registro Nacional de las Personas	60,095,241.00	104,232,709.00	106,642,272.00	106,642,272.00
12219	Registro Derechos de Autor y Conexos	0.00	110,550.00	110,550.00	110,550.00
12299	Derechos Varios	1,000,000.00	1,003,225.00	19,916.98	19,916.98
<b>123</b>	<b>CANONES Y REGALIAS</b>	<b>611,032,948.00</b>	<b>611,303,616.00</b>	<b>782,465,005.82</b>	<b>782,465,005.82</b>
12301	Concesiones y Frecuencias Radioeléctricas	572,232,948.00	572,232,948.00	659,049,014.36	659,049,014.36
12304	Canon por Aprovechamiento de Aguas	2,600,000.00	2,600,000.00	2,150,513.71	2,150,513.71
12305	Concesion Aeropuerto	0.00	0.00	111,865,233.53	111,865,233.53
12306	Canon Territorial	36,200,000.00	36,470,668.00	9,400,244.22	9,400,244.22
<b>124</b>	<b>MULTAS</b>	<b>620,658,736.00</b>	<b>639,977,866.00</b>	<b>856,624,443.71</b>	<b>856,624,443.71</b>
12401	Multas Arancelarias de Importacion	42,900,000.00	42,900,000.00	96,890,112.80	96,890,112.80
12404	Conmuta y Multas Judiciales	8,600,000.00	8,600,000.00	30,314,577.36	30,314,577.36
12405	Multa por Incumplimiento de Contratos	700,000.00	700,000.00	925,360.77	925,360.77
12409	Multas de Transporte	13,500,000.00	29,938,058.00	43,407,366.48	43,407,366.48
12410	Multas de Trabajo	4,000,000.00	4,000,000.00	3,899,634.75	3,899,634.75
12412	Sanciones e Infracciones de Conatel	1,808,133.00	1,808,133.00	765,206.06	765,206.06
12413	Multas de Policia y Transito	234,000,000.00	234,000,000.00	159,089,984.87	159,089,984.87
12416	Multas por Infracciones a la Ley de Migración y Extranjería	111,150,603.00	111,150,603.00	333,582,509.86	333,582,509.86
12417	Sanciones por Ley General de Minería	2,500,000.00	2,500,000.00	1,930,832.60	1,930,832.60
12418	Multas Recargos e Intereses Aplicados Codigo Tributario	55,000,000.00	55,000,000.00	73,752,982.32	73,752,982.32
12420	Sanciones por Precios de Transferencia	6,500,000.00	6,500,000.00	73,397.10	73,397.10
12499	Multas y Penas Varias	140,000,000.00	142,881,072.00	111,992,478.74	111,992,478.74
<b>128</b>	<b>OTROS NO TRIBUTARIOS</b>	<b>433,506,454.00</b>	<b>547,269,336.00</b>	<b>2,384,528,523.16</b>	<b>2,384,528,523.16</b>
12801	Ingresos por Subastas	11,000,000.00	12,593,059.00	3,957,665.54	3,957,665.54
12802	Reparos de Aduana	1,000,000.00	1,000,000.00	200.00	200.00
12804	Reparos Varios	19,100,000.00	24,935,535.00	24,194,997.47	24,194,997.47
12805	Dispensa de Edictos	100,000.00	100,000.00	13,717.26	13,717.26
12806	Devoluciones de Ejercicios Fiscales Anteriores por Pagos en Exceso	65,000,000.00	132,195,509.00	1,989,928,058.94	1,989,928,058.94
12807	Compensación por Pérdida de Activos Muebles	300,000.00	300,000.00	1,429,040.30	1,429,040.30
12809	Subastas Aduaneras	2,006,454.00	8,445,334.00	14,196,623.57	14,196,623.57
12899	Otros no Tributarios	335,000,000.00	367,699,899.00	350,808,220.08	350,808,220.08
<b>15</b>	<b>VENTAS DE BIENES Y SERVICIOS DEL GOBIERNO GENERAL</b>	<b>593,409,864.00</b>	<b>798,330,673.00</b>	<b>535,848,350.34</b>	<b>535,848,350.34</b>
<b>151</b>	<b>VENTA DE BIENES</b>	<b>59,000,000.00</b>	<b>69,599,780.00</b>	<b>36,422,551.05</b>	<b>36,422,551.05</b>
15101	Venta de Impresos	3,000,000.00	5,357,832.00	7,245,442.67	7,245,442.67
15102	Venta de Materiales y Productos Agropecuarios	1,000,000.00	1,214,137.00	716,425.00	716,425.00
15104	Venta de Articulos y Materiales Diversos	55,000,000.00	63,027,811.00	28,458,820.38	28,458,820.38
15199	Venta de Bienes Varios	0.00	0.00	1,863.00	1,863.00
<b>152</b>	<b>VENTA DE SERVICIOS</b>	<b>534,409,864.00</b>	<b>728,730,893.00</b>	<b>499,425,799.29</b>	<b>499,425,799.29</b>
15203	Otros Servicios en Puertos	500,000.00	500,000.00	450,198.02	450,198.02
15204	Impresiones	75,000,999.00	78,237,661.00	78,242,017.78	78,242,017.78
15205	Servicios de Vigilancia a Empresas del Sector Privado	35,000,000.00	35,000,000.00	38,111,519.51	38,111,519.51



Secretaría de Finanzas

REPÚBLICA DE HONDURAS  
ADMINISTRACIÓN CENTRAL  
ESTADO COMPARATIVO DE LOS IMPORTES PRESUPUESTADOS  
Y DEVENGADOS DE INGRESOS  
DEL 01 DE ENERO AL 31 DE DICIEMBRE DEL 2022



(Valores en Lempiras)

Rubro de Ingreso	Nombre	Aprobado	Vigente	Devengado	Percibido
15206	Ingresos de Centros Hospitalarios	87,969,727.00	111,576,982.00	66,062,291.37	66,062,291.37
15207	Ingresos de Centros Educativos	8,475,615.00	14,119,215.00	9,821,517.72	9,821,517.72
15217	Venta de Servicios Varios Cesco	1,000,000.00	1,000,000.00	369,371.19	369,371.19
15218	Transporte de Datos HONDUTEL	126,363,523.00	187,258,058.00	158,702,802.94	158,702,802.94
15299	Venta de Servicios Varios	200,100,000.00	301,038,977.00	147,666,080.76	147,666,080.76
<b>16</b>	<b>INGRESOS DE OPERACION</b>	<b>0.00</b>	<b>0.00</b>	<b>147,879.00</b>	<b>147,879.00</b>
<b>163</b>	<b>INGRESOS DE INSTITUCIONES FINANCIERAS</b>	<b>0.00</b>	<b>0.00</b>	<b>147,879.00</b>	<b>147,879.00</b>
16302	Comisiones por Servicios Cambiarios	0.00	0.00	147,879.00	147,879.00
<b>17</b>	<b>RENTAS DE LA PROPIEDAD</b>	<b>1,985,923,071.00</b>	<b>1,989,517,772.00</b>	<b>1,197,053,209.53</b>	<b>1,197,053,209.53</b>
<b>171</b>	<b>INTERESES POR PRESTAMOS AL SECTOR PRIVADO</b>	<b>0.00</b>	<b>0.00</b>	<b>49,386.28</b>	<b>49,386.28</b>
17101	Intereses por Préstamos al Sector Privado	0.00	0.00	49,386.28	49,386.28
<b>172</b>	<b>INTERESES POR PRESTAMOS AL SECTOR PUBLICO</b>	<b>1,970,576,795.00</b>	<b>1,970,576,795.00</b>	<b>1,170,943,644.52</b>	<b>1,170,943,644.52</b>
17205	Intereses por Préstamos a Instituciones Públicas Financieras	54,120,266.00	54,120,266.00	347,274,525.27	347,274,525.27
17206	Intereses por Préstamos a Empresas Públicas no Financieras	1,916,456,529.00	1,916,456,529.00	823,046,062.50	823,046,062.50
17207	Comisiones y otros ingresos por préstamos	0.00	0.00	623,056.75	623,056.75
<b>173</b>	<b>INTERESES POR DEPOSITOS</b>	<b>100,000.00</b>	<b>100,000.00</b>	<b>10,875,739.51</b>	<b>10,875,739.51</b>
17301	Intereses por Depósitos Internos	100,000.00	100,000.00	10,875,739.51	10,875,739.51
<b>174</b>	<b>INTERESES POR TITULOS Y VALORES</b>	<b>146,276.00</b>	<b>146,276.00</b>	<b>456,449.00</b>	<b>456,449.00</b>
17403	Comisión por títulos y valores	146,276.00	146,276.00	456,449.00	456,449.00
<b>175</b>	<b>BENEFICIOS POR INVERSIONES EMPRESARIALES</b>	<b>100,000.00</b>	<b>100,000.00</b>	<b>0.00</b>	<b>0.00</b>
17501	Dividendos de Acciones	100,000.00	100,000.00	0.00	0.00
<b>176</b>	<b>ALQUILERES</b>	<b>15,000,000.00</b>	<b>18,594,701.00</b>	<b>14,727,990.22</b>	<b>14,727,990.22</b>
17601	Alquiler de Tierra y Terrenos	13,500,000.00	14,241,548.00	8,487,186.05	8,487,186.05
17603	Alquiler de Edificios, Locales e Instalaciones	1,100,000.00	3,941,478.00	6,144,446.17	6,144,446.17
17604	Alquiler de Equipos	100,000.00	100,000.00	0.00	0.00
17605	Otros Alquileres	300,000.00	311,675.00	96,358.00	96,358.00
<b>18</b>	<b>TRANSFERENCIAS Y DONACIONES CORRIENTES A INSTITUCIONES DEL SECTOR PUBLICO</b>	<b>100,000,000.00</b>	<b>1,383,660,922.00</b>	<b>1,312,453,875.54</b>	<b>1,312,453,875.54</b>
<b>181</b>	<b>TRANSFERENCIAS CORRIENTES DEL GOBIERNO GENERAL</b>	<b>0.00</b>	<b>1,181,531,350.00</b>	<b>1,181,531,350.15</b>	<b>1,181,531,350.15</b>
18102	Transferencias Corrientes de Instituciones Descentralizadas	0.00	1,181,531,350.00	1,181,531,350.15	1,181,531,350.15
<b>182</b>	<b>TRANSFERENCIAS Y DONACIONES CORRIENTES DEL SECTOR EXTERNO</b>	<b>0.00</b>	<b>101,991,847.00</b>	<b>30,784,801.77</b>	<b>30,784,801.77</b>
18204	Donaciones Corrientes de Organismos Internacionales	0.00	17,288,135.00	7,923,986.00	7,923,986.00
18205	Donaciones Corrientes de Gobiernos Extranjeros	0.00	49,325,179.00	21,374,869.80	21,374,869.80
18207	Donaciones Corrientes de Alivio de Deuda- Club de París (Gobiernos Extranjeros)	0.00	35,378,533.00	0.00	0.00
18211	Donaciones Corrientes Varias del Sector Externo	0.00	0.00	1,485,945.97	1,485,945.97
<b>183</b>	<b>TRANSFERENCIAS Y DONACIONES CORRIENTES DEL SECTOR PRIVADO</b>	<b>0.00</b>	<b>0.00</b>	<b>137,723.62</b>	<b>137,723.62</b>
18304	Donaciones Corrientes de Instituciones sin Fines de Lucro	0.00	0.00	137,723.62	137,723.62
<b>184</b>	<b>TRANSFERENCIAS Y DONACIONES CORRIENTES DE EMPRESAS</b>	<b>100,000,000.00</b>	<b>100,137,725.00</b>	<b>100,000,000.00</b>	<b>100,000,000.00</b>
18402	Transferencias Corrientes de Empresas Públicas	100,000,000.00	100,000,000.00	100,000,000.00	100,000,000.00
18403	Donaciones Corrientes de Empresas Privadas	0.00	137,725.00	0.00	0.00
<b>22</b>	<b>TRANSFERENCIAS Y DONACIONES DE CAPITAL</b>	<b>3,243,015,219.00</b>	<b>3,253,828,308.00</b>	<b>3,055,574,484.43</b>	<b>3,055,574,484.43</b>
<b>222</b>	<b>TRANSFERENCIAS Y DONACIONES DE CAPITAL DEL SECTOR EXTERNO</b>	<b>3,243,015,219.00</b>	<b>3,253,773,754.00</b>	<b>3,055,574,484.43</b>	<b>3,055,574,484.43</b>
22201	Transferencias de Capital de Organismos Internacionales	0.00	0.00	76,047,646.18	76,047,646.18
22204	Donaciones de Capital de Organismos Internacionales	734,960,517.00	741,431,973.00	479,496,210.05	479,496,210.05
22205	Donaciones de Capital de Gobiernos Extranjeros	7,652,731.00	7,652,731.00	12,609,023.00	12,609,023.00
22207	Donaciones de Capital de Alivio de Deuda- Club de París (Gobiernos Extranjeros)	315,282,558.00	315,282,558.00	314,166,935.11	314,166,935.11
22208	Donaciones de Capital de Alivio de Deuda- HIPC (Organismos Internacionales)	0.00	3,863,950.00	16,981,564.84	16,981,564.84
22209	Donaciones de Capital de Alivio de Deuda-MDRI (Organismos Internacionales)	2,185,119,413.00	2,185,119,413.00	2,155,849,978.82	2,155,849,978.82
22210	Donaciones de apoyo presupuestario, organismos internacionales	0.00	423,129.00	423,126.43	423,126.43
<b>224</b>	<b>TRANSFERENCIAS Y DONACIONES DE CAPITAL DE EMPRESAS</b>	<b>0.00</b>	<b>54,554.00</b>	<b>0.00</b>	<b>0.00</b>
22403	Donaciones de Capital de Empresas Privadas	0.00	54,554.00	0.00	0.00
<b>23</b>	<b>ACTIVOS FINANCIEROS</b>	<b>20,647,961.00</b>	<b>434,862,701.00</b>	<b>230,566,157.72</b>	<b>230,566,157.72</b>
<b>234</b>	<b>RECUPERACION DE PRESTAMOS DE LARGO PLAZO</b>	<b>20,647,961.00</b>	<b>20,647,961.00</b>	<b>230,566,157.72</b>	<b>230,566,157.72</b>
23401	Recuperación de Préstamos de Largo Plazo al Sector Privado	514,819.00	514,819.00	572,903.60	572,903.60
23405	Recuperación de Préstamos de Largo Plazo a Instituciones Públicas Financieras	20,133,142.00	20,133,142.00	229,993,254.12	229,993,254.12
<b>239</b>	<b>DISMINUCIÓN DE OTROS ACTIVOS FINANCIEROS</b>	<b>0.00</b>	<b>414,214,740.00</b>	<b>0.00</b>	<b>0.00</b>
23901	Disminución de disponibilidades de años anteriores	0.00	414,214,740.00	0.00	0.00
<b>31</b>	<b>TÍTULOS DE DEUDA</b>	<b>31,297,000,000.00</b>	<b>31,297,000,000.00</b>	<b>5,971,881,220.39</b>	<b>5,971,881,220.39</b>
<b>312</b>	<b>COLOCACION DE TITULOS Y VALORES A LARGO PLAZO</b>	<b>31,297,000,000.00</b>	<b>31,297,000,000.00</b>	<b>5,971,881,220.39</b>	<b>5,971,881,220.39</b>
31201	Colocación de Títulos y Valores de la Deuda Interna a Largo Plazo	31,297,000,000.00	31,297,000,000.00	5,971,881,220.39	5,971,881,220.39
<b>32</b>	<b>PRÉSTAMOS</b>	<b>20,146,017,004.00</b>	<b>43,124,177,844.00</b>	<b>54,222,566,552.74</b>	<b>54,222,566,552.74</b>
<b>322</b>	<b>OBTENCION DE PRESTAMOS A LARGO PLAZO</b>	<b>9,222,430,721.00</b>	<b>38,263,265,733.00</b>	<b>35,780,855,596.25</b>	<b>35,780,855,596.25</b>



Secretaría de Finanzas

REPÚBLICA DE HONDURAS  
ADMINISTRACIÓN CENTRAL  
ESTADO COMPARATIVO DE LOS IMPORTES PRESUPUESTADOS  
Y DEVENGADOS DE INGRESOS  
DEL 01 DE ENERO AL 31 DE DICIEMBRE DEL 2022



(Valores en Lempiras)

Rubro de Ingreso	Nombre	Aprobado	Vigente	Devengado	Percibido
32206	Obtención de Préstamos de Instituciones Públicas Financieras a Largo Plazo	950,800,000.00	29,991,987,062.00	32,676,980,129.83	32,676,980,129.83
32208	Obtención de Préstamos del Sector Externo a Largo Plazo	8,271,630,721.00	8,271,278,671.00	3,103,875,466.42	3,103,875,466.42
<b>323</b>	<b>OBTENCIÓN DE PRESTAMOS SECTORIALES A LARGO PLAZO</b>	<b>10,923,586,283.00</b>	<b>4,860,912,111.00</b>	<b>18,441,710,956.49</b>	<b>18,441,710,956.49</b>
32308	Obtención de Préstamos Sectoriales del Sector Externo a Largo Plazo	10,923,586,283.00	4,860,912,111.00	18,441,710,956.49	18,441,710,956.49
<b>TOTAL GENERAL :</b>		<b>179,522,156,857.00</b>	<b>212,787,411,942.00</b>	<b>209,423,944,165.18</b>	<b>209,423,944,165.18</b>

TEGUCIGALPA M.D.C. , 22 DE MARZO DE 2023

FIRMA:

NOMBRE:

CONTADOR GENERAL DE LA REPÚBLICA



Secretaría de Finanzas

REPÚBLICA DE HONDURAS  
ADMINISTRACIÓN CENTRAL  
ESTADO COMPARATIVO DE LOS IMPORTES PRESUPUESTADOS  
Y DEVENGADOS DE GASTOS  
DEL 01 DE ENERO AL 31 DE DICIEMBRE DEL 2022



(Valores en Lempiiras)

Objeto de Gasto	Descripción	Aprobado	Vigente	Devengado	Pagado
100	<b>SERVICIOS PERSONALES</b>	<b>59,817,908,637.00</b>	<b>61,932,681,850.00</b>	<b>61,634,618,305.91</b>	<b>57,027,193,974.78</b>
110	<b>PERSONAL PERMANENTE</b>	<b>51,938,849,054.00</b>	<b>54,425,890,758.00</b>	<b>54,239,468,357.66</b>	<b>49,758,773,320.76</b>
11100	Sueldos Básicos	18,383,696,676.00	19,740,197,906.00	19,675,635,785.32	19,632,060,916.21
11210	Sueldos Básico Docentes	9,787,831,957.00	9,799,937,613.00	9,799,079,009.22	9,798,999,238.14
11220	Sueldos Básicos Docentes Administrativos	906,259,195.00	876,772,959.00	876,772,935.31	876,772,935.31
11400	Adicionales	7,108,661,556.00	7,724,225,065.00	7,644,923,608.64	7,640,919,657.51
11510	Decimotercer Mes	1,516,355,770.00	1,612,354,236.00	1,605,753,760.86	1,604,279,947.16
11520	Decimocuarto Mes	1,515,881,378.00	1,525,550,761.00	1,520,251,008.27	1,518,629,351.04
11530	Decimotercer Mes Docentes	1,381,723,886.00	1,445,960,729.00	1,445,871,673.83	1,445,831,786.33
11550	Decimocuarto Mes Docentes	1,381,723,886.00	1,456,155,865.00	1,456,076,512.83	1,456,076,512.83
11600	Complementos	2,338,026,180.00	2,401,856,756.00	2,384,433,351.14	1,405,305,161.16
11710	Contribuciones al Instituto Nacional de Jubilaciones y Pensiones de los Empleados y Funcionarios del Poder Ejecutivo	1,498,240,272.00	1,674,162,994.00	1,664,844,550.37	1,574,663,402.79
11720	Contribuciones al Instituto Nacional de Previsión del Magisterio	3,461,031,660.00	3,372,742,853.00	3,372,514,924.68	12,065,843.85
11731	Contribuciones al Instituto de Previsión Militar - Cuota Patronal	817,313,324.00	880,363,133.00	880,363,126.97	880,361,683.87
11732	Contribuciones al Instituto de Previsión Militar - Régimen de Riesgos Especiales	565,032,590.00	581,788,089.00	581,788,083.14	581,787,132.00
11733	Contribuciones al Instituto de Previsión Militar - Reserva Laboral	638,575,569.00	674,820,037.00	674,820,030.34	674,818,972.00
11734	Contribuciones al Hospital Militar	16,433,558.00	15,368,827.00	15,368,826.77	15,368,826.77
11750	Contribuciones para Seguro Social	620,349,261.00	642,263,416.00	639,805,704.62	639,666,488.44
11760	Contribuciones al Instituto Nacional de Formación Profesional	1,712,336.00	1,369,519.00	1,165,465.35	1,165,465.35
120	<b>PERSONAL NO PERMANENTE</b>	<b>7,373,168,164.00</b>	<b>4,111,776,541.00</b>	<b>4,038,887,808.06</b>	<b>4,011,736,215.46</b>
12100	Sueldos Básicos	4,218,765,111.00	2,860,793,898.00	2,805,945,968.47	2,782,406,075.56
12200	Jornales	628,990,760.00	321,463,524.00	321,463,495.92	321,463,495.92
12300	Adicionales	1,401,463,014.00	16,660.00	16,660.00	16,660.00
12410	Decimotercer Mes	390,783,447.00	234,511,933.00	230,345,117.79	227,701,698.84
12420	Decimocuarto Mes	390,934,901.00	310,458,438.00	305,838,684.06	305,465,034.38
12510	Contribuciones al Instituto Nacional de Jubilaciones y Pensiones de los Empleados y Funcionarios del Poder Ejecutivo	1,593,562.00	432,325.00	432,324.44	432,324.44
12520	Contribuciones al Instituto Nacional de Previsión del Magisterio	127,377,558.00	138,324,077.00	137,051,144.27	137,044,105.33
12550	Contribuciones para Seguro Social	146,779,682.00	84,830,869.00	82,292,792.84	81,869,450.72
12560	Contribuciones al Instituto Nacional de Formación Profesional	336,676.00	347,280.00	164,480.90	164,480.90
12910	Contratos Especiales	66,143,453.00	160,597,537.00	155,337,139.37	155,172,889.37
130	<b>Asignaciones Familiares</b>	<b>85,900.00</b>	<b>85,900.00</b>	<b>85,900.00</b>	<b>85,900.00</b>
13000	Asignaciones Familiares	85,900.00	85,900.00	85,900.00	85,900.00
140	<b>RETRIBUCIONES EXTRAORDINARIAS</b>	<b>43,352,346.00</b>	<b>57,973,001.00</b>	<b>54,106,227.49</b>	<b>53,655,539.99</b>
14100	Horas Extraordinarias	29,462,360.00	37,690,932.00	34,626,161.17	34,429,640.67
14200	Gastos de Representación en el Exterior	4,829,986.00	5,005,401.00	5,005,399.33	5,005,399.33
14300	Gastos de Representación en el País	9,060,000.00	15,276,668.00	14,474,666.99	14,220,499.99
150	<b>ASISTENCIA SOCIAL AL PERSONAL</b>	<b>6,042,523.00</b>	<b>7,404,935.00</b>	<b>7,001,259.23</b>	<b>7,001,259.23</b>
15100	Seguro de Riesgo de Trabajo	1,800,000.00	3,526,794.00	3,526,793.88	3,526,793.88
15900	Otras Asistencia Social al Personal	4,242,523.00	3,878,141.00	3,474,465.35	3,474,465.35
160	<b>Beneficios y Compensaciones</b>	<b>456,410,650.00</b>	<b>3,329,550,715.00</b>	<b>3,295,068,753.47</b>	<b>3,195,941,739.34</b>
16100	Beneficios	1,550,591.00	0.00	0.00	0.00
16200	Compensaciones	454,860,059.00	3,329,550,715.00	3,295,068,753.47	3,195,941,739.34
200	<b>SERVICIOS NO PERSONALES</b>	<b>8,780,511,320.00</b>	<b>10,171,535,080.00</b>	<b>8,423,481,753.46</b>	<b>8,102,035,468.95</b>
210	<b>SERVICIOS BASICOS</b>	<b>911,388,516.00</b>	<b>1,221,142,163.00</b>	<b>1,202,369,429.80</b>	<b>1,188,165,331.02</b>
21110	Suministro De Energía EléCtrica	735,467,204.00	1,012,963,900.00	1,000,661,045.70	990,308,671.74
21120	Energía EléCtrica Para Reventa	1,500,000.00	0.00	0.00	0.00
21200	Agua	134,865,554.00	176,577,792.00	174,235,421.30	173,078,266.76
21300	Gas	224,805.00	181,152.00	175,795.04	175,795.04
21410	Correo Postal	5,450,691.00	4,240,539.00	2,874,202.49	2,687,682.49
21420	Telefonía Fija	27,840,474.00	23,037,771.00	20,799,763.79	18,340,098.99
21430	Telefonía Celular	5,927,788.00	4,001,009.00	3,519,701.48	3,471,316.00
21440	Télex y Telefax	112,000.00	140,000.00	103,500.00	103,500.00
220	<b>ALQUILERES Y DERECHOS SOBRE BIENES INTANGIBLES</b>	<b>455,629,081.00</b>	<b>951,795,716.00</b>	<b>921,026,142.86</b>	<b>918,613,444.76</b>
22100	Alquiler de Edificios, Viviendas y Locales	249,933,216.00	295,276,196.00	272,874,334.05	270,466,886.13
22210	Alquiler de Equipos y Maquinarias de Producción	1,619,978.00	4,563,000.00	4,217,343.53	4,217,343.53
22220	Alquiler de Equipos de Transporte, Tracción y Elevación	135,131,763.00	599,957,232.00	595,124,207.07	595,121,251.14
22230	Alquiler de Equipos Sanitarios y de Laboratorio	2,393,753.00	1,450,812.00	1,450,636.49	1,450,636.49
22240	Alquiler de Equipo Educativo	0.00	50,000.00	0.00	0.00
22250	Alquiler de Equipo para Computación	1,150,000.00	2,118,214.00	1,846,627.45	1,846,627.45
22260	Alquiler de Equipo de Oficina y Muebles	7,971,544.00	8,052,350.00	6,110,337.53	6,108,043.28
22270	Alquiler de Equipos de Comunicación	1,060,107.00	968,552.00	763,225.45	763,225.45
22300	Alquiler de Tierras y Terrenos	3,638,200.00	2,820,668.00	2,677,045.19	2,677,045.19
22400	Derechos sobre Bienes Intangibles	39,497,880.00	30,788,726.00	30,726,132.76	30,726,132.76
22900	Otros Alquileres	13,232,640.00	5,749,966.00	5,236,253.34	5,236,253.34
230	<b>MANTENIMIENTO, REPARACIONES Y LIMPIEZA</b>	<b>938,731,082.00</b>	<b>621,953,138.00</b>	<b>451,621,784.71</b>	<b>448,009,116.29</b>
23100	Mantenimiento y Reparación de Edificios y Locales	230,389,234.00	114,684,850.00	73,869,734.52	72,519,671.60
23200	Mantenimiento y Reparación de Equipos y Medios de Transporte	111,300,443.00	134,880,687.00	121,048,195.60	120,319,236.84
23310	Mantenimiento y Reparación de Equipos y Maquinarias de Producción	3,247,723.00	5,635,371.00	3,585,446.80	3,585,446.80
23320	Mantenimiento y Reparación de Equipos de Tracción y Elevación	9,597,853.00	5,853,896.00	5,535,609.86	5,535,609.86



REPÚBLICA DE HONDURAS  
ADMINISTRACIÓN CENTRAL  
ESTADO COMPARATIVO DE LOS IMPORTES PRESUPUESTADOS  
Y DEVENGADOS DE GASTOS  
DEL 01 DE ENERO AL 31 DE DICIEMBRE DEL 2022



Secretaría de Finanzas

(Valores en Lempiiras)

Objeto de Gasto	Descripción	Aprobado	Vigente	Devengado	Pagado
23330	Mantenimiento y Reparación de Equipos Sanitarios y de Laboratorio	13,461,569.00	24,888,615.00	6,863,538.93	6,019,160.15
23340	Mantenimiento y Reparación de Equipo Educacional	0.00	1,955.00	1,955.00	1,955.00
23350	Mantenimiento y Reparación de Equipo para Computación	42,605,707.00	14,910,740.00	13,035,705.78	13,035,705.78
23360	Mantenimiento y Reparación de Equipo de Oficina y Muebles	16,116,128.00	15,255,340.00	9,354,133.73	9,343,783.73
23370	Mantenimiento y Reparación de Equipos de Comunicación	4,537,172.00	3,192,492.00	1,806,735.36	1,806,735.36
23390	Mantenimiento y Reparación de Otros Equipos	19,608,867.00	11,555,021.00	8,945,159.40	8,945,159.40
23400	Mantenimiento y Reparación de Obras Civiles e Instalaciones Varias	56,870,629.00	47,506,513.00	9,131,178.18	9,131,178.18
23500	Limpieza, Aseo y Fumigación	356,871,205.00	179,595,240.00	144,809,477.48	144,223,271.39
23600	Mantenimiento de Sistemas Informáticos	74,124,552.00	63,992,418.00	53,634,914.07	53,542,202.20
<b>240</b>	<b>SERVICIOS PROFESIONALES</b>	<b>4,401,863,051.00</b>	<b>4,289,845,563.00</b>	<b>3,083,916,426.31</b>	<b>2,824,158,705.25</b>
24110	Sangres y Componentes	99,593,371.00	115,308,950.00	112,152,794.00	106,223,169.00
24120	Servicios de Hemodialisis	860,000,000.00	881,239,792.00	881,239,792.00	739,712,514.00
24130	Servicios Médicos	1,352,858,557.00	1,434,401,917.00	1,261,133,919.60	1,171,444,830.61
24140	Servicios sociales	26,607,200.00	74,127,335.00	73,476,345.66	73,476,345.66
24200	Estudios, Investigaciones y Análisis de Factibilidad	526,295,853.00	390,106,209.00	72,712,420.69	67,296,088.00
24300	Servicios Jurídicos	41,105,989.00	14,902,902.00	9,812,568.28	9,812,568.28
24400	Servicios de Contabilidad y Auditoría	37,995,232.00	62,877,730.00	28,434,468.74	28,272,913.86
24500	Servicios de Capacitación	381,978,165.00	424,082,906.00	242,494,293.17	227,956,027.30
24600	Servicios de Informática y Sistemas Computarizados	145,450,451.00	62,470,632.00	16,750,446.24	16,750,446.24
24710	Servicios De Consultoría De Gestión Administrativa Y Financiera	777,773,153.00	682,680,172.00	324,230,992.82	321,735,417.19
24720	Servicios de Consultoría de Monitoreo y Evaluación	152,205,080.00	147,647,018.00	61,478,385.11	61,478,385.11
<b>250</b>	<b>SERVICIOS COMERCIALES Y FINANCIEROS</b>	<b>947,914,641.00</b>	<b>1,026,697,576.00</b>	<b>870,657,840.83</b>	<b>859,429,104.37</b>
25100	Servicio de Transporte	29,242,304.00	50,039,275.00	41,849,920.74	40,204,057.64
25200	Servicio de Almacenamiento	151,500.00	1,355,862.00	1,219,644.56	580,663.56
25300	Servicio de Imprenta, Publicaciones y Reproducciones	140,192,206.00	100,216,622.00	42,718,078.73	42,623,778.73
25400	Primas y Gastos de Seguro	298,149,400.00	264,154,026.00	251,059,081.82	250,404,244.50
25500	Comisiones y Gastos Bancarios	268,037,175.00	408,693,034.00	407,780,208.19	406,161,208.19
25600	Publicidad y Propaganda	5,693,759.00	7,705,609.00	5,714,515.74	5,516,515.74
25700	Servicio de Internet	191,874,585.00	168,645,952.00	96,969,308.12	94,799,345.08
25900	Otros Servicios Comerciales y Financieros	14,573,712.00	25,887,196.00	23,347,082.93	19,139,290.93
<b>260</b>	<b>PASAJES Y VIATICOS</b>	<b>388,713,119.00</b>	<b>438,784,645.00</b>	<b>310,717,166.49</b>	<b>300,720,714.55</b>
26110	Pasajes Nacionales	26,526,721.00	13,154,692.00	8,474,812.58	7,966,952.97
26120	Pasajes al Exterior	39,250,479.00	58,642,811.00	54,011,132.80	51,891,447.59
26210	Viáticos Nacionales	276,255,117.00	294,942,160.00	184,780,876.99	179,572,861.98
26220	Viáticos al Exterior	46,680,802.00	72,044,982.00	63,450,344.12	61,289,452.01
<b>270</b>	<b>IMPUESTOS, DERECHOS, TASAS Y GASTOS JUDICIALES</b>	<b>473,648,848.00</b>	<b>1,437,605,838.00</b>	<b>1,415,272,929.25</b>	<b>1,399,918,581.38</b>
27111	Impuesto sobre la Renta de Personas Jurídicas	5,103,491.00	5,103,491.00	1,812,010.00	1,812,010.00
27114	Impuesto Sobre Venta- 15%	2,151,942.00	2,434,209.00	2,153,105.11	2,153,105.11
27116	Impuestos a Servicios de Vías Públicas	2,009.00	2,086.00	77.00	77.00
27122	Impuesto sobre Bienes Inmuebles	730,000.00	494,680.00	479,854.65	479,854.65
27123	Impuesto sobre Ingresos Personales	0.00	3,543.00	3,543.00	3,543.00
27129	Impuestos Municipales Varios	951,000.00	128,022.00	41,780.52	41,780.52
27210	Tasas	61,732,300.00	32,099,462.00	28,669,798.26	26,501,221.02
27220	Derechos	1,975,816.00	2,217,566.00	2,009,453.15	2,009,453.15
27300	Multas y Recargos	484,565.00	19,655.00	9,513.02	5,238.52
27500	Gastos Judiciales	400,517,725.00	1,395,103,124.00	1,380,093,794.54	1,366,912,298.41
<b>290</b>	<b>OTROS SERVICIOS NO PERSONALES</b>	<b>262,622,982.00</b>	<b>183,710,441.00</b>	<b>167,900,033.21</b>	<b>163,020,471.33</b>
29100	Ceremonial y Protocolo	58,226,615.00	90,977,894.00	79,636,452.02	78,373,211.14
29200	Servicios de Vigilancia	203,736,558.00	90,527,223.00	86,276,224.42	83,390,896.42
29300	Actuaciones Deportivas	54,809.00	1,353,336.00	1,333,906.78	639,913.78
29400	Actuaciones Artísticas	605,000.00	851,988.00	653,449.99	616,449.99
<b>300</b>	<b>MATERIALES Y SUMINISTROS</b>	<b>7,401,428,474.00</b>	<b>7,483,532,862.00</b>	<b>6,897,696,146.21</b>	<b>6,654,528,415.99</b>
<b>310</b>	<b>ALIMENTOS, PRODUCTOS AGROPECUARIOS Y FORESTALES</b>	<b>1,746,216,758.00</b>	<b>2,227,082,394.00</b>	<b>2,079,722,740.50</b>	<b>2,074,661,506.09</b>
31110	Productos Alimenticios Y Bebidas	1,589,405,349.00	2,091,453,764.00	2,058,826,384.71	2,053,888,391.64
31120	Granos Básicos Para Su Comercialización	106,397,650.00	81,665,275.00	0.00	0.00
31200	Alimentos para Animales	14,650,661.00	18,383,497.00	14,173,743.32	14,141,513.32
31300	Productos Pecuarios	850,000.00	950,000.00	850,000.00	850,000.00
31410	Productos Agrícolas	29,894,965.00	29,177,389.00	881,723.44	881,723.44
31420	Productos Forestales	2,071,398.00	2,557,806.00	2,190,986.71	2,190,986.71
31500	Madera, Corcho y sus Manufacturas	2,946,735.00	2,894,663.00	2,799,902.32	2,708,890.98
<b>320</b>	<b>TEXTILES Y VESTUARIO</b>	<b>219,454,775.00</b>	<b>224,728,980.00</b>	<b>213,174,808.86</b>	<b>202,417,324.96</b>
32100	Hilados y Telas	73,892,263.00	70,575,852.00	70,104,215.04	70,098,156.24
32200	Confecciones Textiles	29,515,980.00	30,487,238.00	29,622,571.50	29,172,755.40
32310	Prendas de Vestir	105,320,306.00	110,135,904.00	100,669,280.18	90,721,941.18
32320	Materiales y Accesorios para Costura	891,500.00	1,429,268.00	1,428,748.60	1,085,748.60
32400	Calzados	9,834,726.00	12,100,718.00	11,349,993.54	11,338,723.54
<b>330</b>	<b>PRODUCTOS DE PAPEL, CARTÓN E IMPRESOS</b>	<b>153,817,665.00</b>	<b>155,419,557.00</b>	<b>117,906,261.33</b>	<b>116,886,227.57</b>
33100	Productos De Papel Y Cartón	74,525,195.00	68,288,672.00	57,975,771.13	57,272,133.90
33300	Productos de Artes Gráficas	39,292,034.00	48,718,687.00	38,232,729.56	37,924,311.06
33500	Libros, Revistas y Periódicos	3,139,906.00	2,534,889.00	2,074,750.10	2,074,750.10
33600	Textos de Enseñanza	36,673,000.00	34,694,191.00	18,492,934.54	18,484,956.51
33700	Especies Timbradas y Valores	187,530.00	1,183,118.00	1,130,076.00	1,130,076.00
<b>340</b>	<b>CUEROS, PIELS Y SUS PRODUCTOS</b>	<b>73,003,918.00</b>	<b>69,646,128.00</b>	<b>64,116,657.50</b>	<b>63,117,859.56</b>
34100	Cueros y Pielés	13,600,820.00	13,556,504.00	13,556,481.98	13,544,259.48
34300	Artículos de Caucho	2,965,883.00	2,777,755.00	2,746,834.10	2,686,834.10
34400	Llantas y Cámaras de Aire	56,437,215.00	53,311,869.00	47,813,341.42	46,886,765.98





**REPÚBLICA DE HONDURAS**  
**ADMINISTRACIÓN CENTRAL**  
**ESTADO COMPARATIVO DE LOS IMPORTES PRESUPUESTADOS**  
**Y DEVENGADOS DE GASTOS**  
**DEL 01 DE ENERO AL 31 DE DICIEMBRE DEL 2022**



Secretaría de Finanzas

(Valores en Lempiiras)

Objeto de Gasto	Descripción	Aprobado	Vigente	Devengado	Pagado
<b>350</b>	<b>PRODUCTOS QUÍMICOS, FARMACEUTICOS, COMBUSTIBLES Y LUBRICANTES</b>	<b>3,915,137,250.00</b>	<b>3,690,263,275.00</b>	<b>3,408,985,597.84</b>	<b>3,233,356,871.08</b>
35100	Productos Químicos	16,712,999.00	18,407,483.00	13,022,467.76	11,417,076.08
35210	Productos Farmacéuticos y Medicinales Varios	179,680,363.00	1,101,828,975.00	1,094,602,941.90	1,082,002,311.51
35220	Vacunas	2,285,497,066.00	1,193,602,251.00	1,114,153,505.92	1,114,153,505.92
35230	Antirretrovirales	116,337,946.00	25,187,710.00	25,187,709.61	25,187,709.61
35240	Anticonceptivos	41,290,582.00	32,773,936.00	32,773,935.76	6,557,856.34
35251	Reactivos	125,215,358.00	125,196,005.00	73,341,223.13	71,881,193.55
35252	Reactivos VIH/SIDA	56,840,225.00	4,581,279.00	4,309,101.74	4,309,101.74
35260	Oxígeno Médico	143,872,000.00	37,753,114.00	37,753,107.06	37,753,107.06
35270	Vendaje para Fracturas y Otros	16,622,987.00	11,624,817.00	11,573,836.87	10,806,911.87
35300	Abonos y Fertilizantes	111,931,877.00	100,557,229.00	1,549,567.54	1,537,567.54
35400	Insecticidas, Fumigantes y Otros	63,129,748.00	49,092,320.00	44,730,099.33	2,318,454.33
35500	Tintas, Pinturas y Colorantes	8,300,123.00	9,479,473.00	8,441,392.36	8,351,335.71
35610	Gasolina	94,500,565.00	153,895,230.00	151,811,966.06	149,710,427.22
35620	Diesel	465,308,994.00	628,637,008.00	605,423,135.69	595,284,930.79
35630	Kerosén	172,800.00	208,872.00	165,851.66	165,851.66
35640	Gas LPG	14,311,604.00	14,172,871.00	13,823,006.83	13,823,006.83
35650	Aceites y Grasas Lubricantes	29,054,807.00	34,402,290.00	33,157,253.63	31,188,735.63
35700	Específicos Veterinarios y Productos Varios para Animales	15,062,855.00	13,753,929.00	13,693,928.73	13,693,928.73
35800	Productos de Material Plástico	98,091,253.00	111,590,397.00	107,371,017.45	31,536,482.60
35910	Productos Explosivos y de Pirotecnia	820,000.00	560,000.00	560,000.00	560,000.00
35920	Productos Fotoquímicos	16,388,901.00	10,428,232.00	9,845,679.57	9,469,879.57
35930	Productos Químicos de Uso Personal	15,994,197.00	12,529,854.00	11,694,869.24	11,647,496.79
<b>360</b>	<b>PRODUCTOS METÁLICOS</b>	<b>34,987,368.00</b>	<b>42,682,236.00</b>	<b>35,345,896.32</b>	<b>32,284,281.49</b>
36100	Productos Ferrosos	15,024,027.00	14,024,995.00	13,423,505.86	13,275,917.69
36400	Herramientas Menores	6,200,797.00	10,357,211.00	8,281,769.11	5,895,350.55
36930	Elementos de Ferretería	13,762,544.00	18,300,030.00	13,640,621.35	13,113,013.25
<b>370</b>	<b>PRODUCTOS MINERALES NO METÁLICOS</b>	<b>11,888,712.00</b>	<b>16,081,661.00</b>	<b>14,885,662.99</b>	<b>10,342,659.58</b>
37100	Productos De Cemento, Asbesto, Yeso Y Otros	3,759,635.00	5,207,396.00	4,881,647.48	4,556,318.32
37200	Productos de Vidrio	919,199.00	1,884,456.00	1,212,377.04	1,212,377.04
37300	Productos Con Propiedades Aislantes	829,585.00	192,246.00	144,752.70	144,752.70
37400	Productos Abrasivos	253,173.00	74,338.00	54,786.15	54,786.15
37500	Minerales Metálicos	4,732,119.00	6,265,036.00	6,137,773.51	1,957,408.01
37800	Piedra, Arcilla Y Arena	1,360,001.00	2,458,189.00	2,454,326.11	2,417,017.36
37900	Otros Productos Minerales No Metálicos	35,000.00	0.00	0.00	0.00
<b>380</b>	<b>MATERIAL DE DEFENSA Y SEGURIDAD</b>	<b>21,438,363.00</b>	<b>13,150,373.00</b>	<b>13,136,478.49</b>	<b>13,136,478.49</b>
38100	Material De Defensa Y Seguridad	21,438,363.00	13,150,373.00	13,136,478.49	13,136,478.49
<b>390</b>	<b>OTROS MATERIALES Y SUMINISTROS</b>	<b>1,225,483,665.00</b>	<b>1,044,478,258.00</b>	<b>950,422,042.38</b>	<b>908,325,207.17</b>
39100	Elementos de Limpieza y Aseo Personal	95,061,101.00	87,712,479.00	73,171,788.30	72,444,640.26
39200	Útiles de Escritorio, Oficina y Enseñanza	255,766,754.00	84,144,121.00	71,480,670.29	70,796,750.15
39300	Útiles y Materiales Eléctricos	20,404,980.00	18,653,506.00	15,625,498.84	15,397,652.51
39400	Utensilios de Cocina y Comedor	102,251,015.00	23,772,213.00	21,404,029.93	21,402,029.93
39510	Instrumental Médico Quirúrgico Menor	25,461,002.00	17,501,811.00	16,661,813.45	16,577,158.93
39520	Instrumental y Material para Laboratorio	29,064,348.00	14,776,593.00	13,709,551.00	12,967,455.10
39530	Material Médico Quirúrgico Menor	76,689,225.00	106,330,203.00	86,418,760.03	58,568,611.00
39540	Otro Instrumental, Accesorios y Material Médico	136,612,234.00	101,354,115.00	96,602,072.38	88,991,551.49
39550	Instrumental Médico Odontológico	4,937,186.00	2,933,539.00	2,828,532.44	2,828,532.44
39560	Materiales y Suministros Odontológicos	11,398,872.00	8,088,535.00	7,924,311.97	7,924,311.97
39600	Repuestos y Accesorios	465,997,868.00	577,680,549.00	543,214,422.03	539,045,921.67
39800	Útiles Deportivos, Recreativos y de Rescate	1,839,080.00	1,530,594.00	1,380,591.72	1,380,591.72
<b>400</b>	<b>BIENES CAPITALIZABLES</b>	<b>8,020,459,898.00</b>	<b>7,935,377,199.00</b>	<b>5,753,912,476.29</b>	<b>4,798,859,986.05</b>
<b>410</b>	<b>BIENES PREEXISTENTES</b>	<b>236,458,253.00</b>	<b>295,749,534.00</b>	<b>203,238,320.00</b>	<b>203,238,320.00</b>
41110	Para Construcción de Bienes en Dominio Privado	14,000,000.00	15,650,214.00	0.00	0.00
41120	Para Construcción de Bienes en Dominio Público	221,958,253.00	0.00	0.00	0.00
41210	Edificios y Locales	0.00	276,586,000.00	200,000,000.00	200,000,000.00
41240	Instalaciones Varias	500,000.00	3,513,320.00	3,238,320.00	3,238,320.00
<b>420</b>	<b>MAQUINARIA Y EQUIPO</b>	<b>839,222,512.00</b>	<b>1,246,379,872.00</b>	<b>763,433,052.14</b>	<b>704,852,646.51</b>
42110	Muebles Varios de Oficina	48,043,746.00	60,349,110.00	36,647,222.03	36,151,041.42
42120	Equipos Varios de Oficina	52,740,286.00	58,270,788.00	37,476,672.72	35,373,810.42
42130	Muebles para Alojamiento Colectivo	9,025,919.00	17,829,282.00	15,034,108.67	14,143,100.67
42140	Electrodomésticos	6,718,303.00	19,540,026.00	11,520,846.88	11,274,766.38
42210	Máquinas y Equipo de Construcción	0.00	217,624.00	217,623.50	217,623.50
42220	Maquinaria y Equipo de Producción Agropecuaria y Forestal	17,692,485.00	42,720,791.00	1,267,239.93	1,267,239.93
42230	Maquinaria de Industria Manufacturera	0.00	239,347.00	239,347.00	0.00
42250	Maquinaria y Equipo de Imprenta	10,000.00	22,000.00	0.00	0.00
42260	Maquinaria y Equipo para Producción Electrónica, Carpintería y Mecánica	400,000.00	405,510.00	405,509.25	380,743.48
42270	Maquinaria y Equipo de Producción de Servicio (Agua, Luz, Teléfono etc)	2,094,279.00	3,943,958.00	3,147,531.09	3,147,531.09
42280	Maquinaria y Equipo de Minería y Aparatos para Exploración Geofísica	1,000,000.00	887,121.00	0.00	0.00
42310	Equipo de Transporte Terrestre para Personas	63,370,310.00	226,232,758.00	147,182,482.71	145,250,192.71
42330	Embarcaciones Marítimas	0.00	8,737,843.00	0.00	0.00
42340	Equipo de Elevación y Tracción	15,417,950.00	12,961,225.00	12,949,224.50	449,224.50
42350	Equipo de Transporte Auxiliar	0.00	1,335,009.00	745,009.10	745,009.10
42410	Equipo Médico, Sanitario, Hospitalario e Instrumental	70,339,920.00	131,360,820.00	60,945,098.63	59,566,428.79
42420	Equipo de Laboratorio Médico	49,576,178.00	42,272,563.00	41,173,989.96	41,166,169.96
42430	Equipo de Laboratorio no Médico	7,966,315.00	7,990,483.00	24,167.16	24,167.16
42510	Equipo de Comunicación	47,264,044.00	79,013,105.00	61,086,934.94	60,662,629.94



**REPÚBLICA DE HONDURAS**  
**ADMINISTRACIÓN CENTRAL**  
**ESTADO COMPARATIVO DE LOS IMPORTES PRESUPUESTADOS**  
**Y DEVENGADOS DE GASTOS**  
**DEL 01 DE ENERO AL 31 DE DICIEMBRE DEL 2022**



Secretaría de Finanzas

(Valores en Lempiras)

Objeto de Gasto	Descripción	Aprobado	Vigente	Devengado	Pagado
42520	Equipo de Señalamiento	2,363,350.00	4,457,324.00	438,439.92	438,439.92
42600	Equipos para Computación	380,665,748.00	415,569,829.00	238,937,586.51	203,600,509.90
42710	Muebles y Equipos Educativos	21,255,165.00	54,064,116.00	46,692,129.16	43,692,129.16
42720	Equipos Recreativos y Deportivos	15,000,000.00	36,945,178.00	36,693,521.82	36,693,521.82
42800	Herramientas Mayores	2,518,769.00	1,988,082.00	1,313,482.85	1,313,482.85
42900	Equipos para Electrificación (Medidores, Transformadores y Postes)	25,759,745.00	19,025,980.00	9,294,883.81	9,294,883.81
<b>430</b>	<b>LIBROS, REVISTAS Y OTROS ELEMENTOS COLECCIONABLES</b>	<b>208,000.00</b>	<b>394,281.00</b>	<b>169,780.50</b>	<b>169,780.50</b>
43100	Libros y Revistas	128,000.00	94,281.00	84,280.50	84,280.50
43200	Discos y Otras Unidades de Sonido	80,000.00	0.00	0.00	0.00
43400	Obras de Arte Plástica	0.00	300,000.00	85,500.00	85,500.00
<b>450</b>	<b>ACTIVOS INTANGIBLES</b>	<b>494,043,316.00</b>	<b>471,260,907.00</b>	<b>398,036,745.06</b>	<b>384,104,635.06</b>
45100	Aplicaciones Informáticas	490,994,689.00	468,260,907.00	398,036,745.06	384,104,635.06
45200	Otros Bienes Intangibles	3,048,627.00	3,000,000.00	0.00	0.00
<b>460</b>	<b>EQUIPO MILITAR Y DE SEGURIDAD</b>	<b>104,094,500.00</b>	<b>207,459,158.00</b>	<b>207,459,157.16</b>	<b>207,459,157.16</b>
46100	Equipo Militar	104,074,500.00	127,837,887.00	127,837,886.31	127,837,886.31
46200	Equipo de Seguridad (Policía)	20,000.00	79,621,271.00	79,621,270.85	79,621,270.85
<b>470</b>	<b>CONSTRUCCIONES</b>	<b>6,346,433,317.00</b>	<b>5,714,133,447.00</b>	<b>4,181,575,421.43</b>	<b>3,299,035,446.82</b>
47110	Construcciones y Mejoras de Bienes en Dominio Privado	1,064,987,296.00	1,275,556,518.00	701,279,790.70	610,549,780.20
47120	Supervisión de Construcciones y Mejoras de Bienes en Dominio Privado	79,867,068.00	112,851,913.00	34,634,349.86	25,333,145.64
47210	Construcciones y Mejoras de Bienes en Dominio Público	4,954,462,786.00	3,793,722,439.00	2,970,513,463.23	2,206,148,147.07
47220	Supervisión de Construcciones y Mejoras de Bienes en Dominio Público	247,116,167.00	532,002,577.00	475,147,817.64	457,004,373.91
<b>500</b>	<b>TRANSFERENCIAS Y DONACIONES</b>	<b>24,295,403,250.00</b>	<b>36,900,868,191.00</b>	<b>34,771,899,616.88</b>	<b>32,930,389,435.17</b>
<b>510</b>	<b>TRANSFERENCIAS Y DONACIONES CORRIENTES AL SECTOR PRIVADO</b>	<b>3,964,048,229.00</b>	<b>6,872,345,475.00</b>	<b>6,789,659,882.72</b>	<b>6,203,755,927.12</b>
51110	Jubilaciones y Retiros	39,900.00	34,200.00	34,200.00	34,200.00
51120	Pensiones	401,069,441.00	326,266,434.00	326,266,432.55	326,160,682.55
51211	Becas Nacionales	343,965,443.00	233,991,952.00	233,262,527.00	151,262,527.00
51212	Becas En El Exterior	24,121,069.00	20,691,252.00	20,455,928.00	20,619,252.00
51220	Ayuda Social a Personas	1,185,679,404.00	2,178,721,804.00	2,120,688,838.69	1,693,704,219.92
51230	Otras Asistencias Sociales	391,037,328.00	1,163,750,447.00	1,163,561,266.82	1,163,561,266.82
51240	Beneficios Especiales	324,127,233.00	277,508,433.00	276,734,490.95	276,572,730.39
51310	Transferencias Corrientes A Instituciones Sin Fines De Lucro	1,294,008,411.00	1,225,087,632.00	1,202,362,877.86	1,154,737,406.36
51410	Subsidios a Empresas Privadas no Financieras	0.00	1,446,293,321.00	1,446,293,320.85	1,417,103,642.08
<b>520</b>	<b>TRANSFERENCIAS Y DONACIONES CORRIENTES A INSTITUCIONES DEL SECTOR PUBLICO</b>	<b>10,820,462,726.00</b>	<b>16,992,634,671.00</b>	<b>16,878,186,451.70</b>	<b>16,661,446,004.65</b>
52120	Transferencias Corrientes a Instituciones Descentralizadas	963,393,981.00	1,426,369,746.00	1,426,369,743.91	1,411,631,602.91
52130	Transferencias Corrientes a Instituciones de la Seguridad Social	913,717,123.00	573,635,211.00	573,635,211.00	573,634,863.93
52140	Transferencias Corrientes a Universidades	5,450,442,602.00	5,391,873,873.00	5,391,873,872.82	5,391,873,872.82
52150	Transferencias Corrientes a Empresas Publicas no Financieras	0.00	3,012,915,787.00	2,987,226,217.42	2,987,226,217.42
52160	Transferencias Corrientes a Empresas Publicas Financieras	0.00	50,000,000.00	50,000,000.00	50,000,000.00
52170	Transferencias Corrientes a Gobiernos Locales	867,383,150.00	597,305,105.00	518,726,563.70	516,385,399.70
52180	Transferencias Corrientes a Otros Entes del Sector Público	2,504,921,076.00	2,924,184,136.00	2,923,603,982.21	2,723,943,187.23
52250	Donaciones Corrientes a Empresas Publicas no Financieras	27,789,000.00	0.00	0.00	0.00
52270	Donaciones Corrientes a Gobiernos Locales	407,253.00	0.00	0.00	0.00
52310	Subsidios a Empresas Públicas no Financieras	84,276,725.00	3,016,350,813.00	3,006,750,860.64	3,006,750,860.64
52320	Subsidios a Empresas Financieras	8,131,816.00	0.00	0.00	0.00
<b>530</b>	<b>TRANSFERENCIAS Y DONACIONES CORRIENTES AL SECTOR EXTERNO</b>	<b>424,633,179.00</b>	<b>500,227,659.00</b>	<b>499,292,335.02</b>	<b>480,234,075.85</b>
53310	Transferencias a Organismos Internacionales - Cuotas Ordinarias	372,104,109.00	497,956,601.00	497,021,278.27	478,252,560.09
53320	Transferencias a Organismos Internacionales - Cuotas Extraordinaria	52,529,070.00	2,271,058.00	2,271,056.75	1,981,515.76
<b>540</b>	<b>TRANSFERENCIAS Y DONACIONES DE CAPITAL AL SECTOR PRIVADO</b>	<b>713,486,637.00</b>	<b>1,092,701,078.00</b>	<b>616,802,804.82</b>	<b>598,805,314.24</b>
54110	Ayuda Social A Personas (Transferencia De Capital)	613,486,637.00	1,091,682,343.00	616,698,524.82	598,701,034.24
54200	Transferencias a Asociaciones Civiles sin Fines de Lucro	100,000,000.00	1,018,735.00	104,280.00	104,280.00
<b>550</b>	<b>TRANSFERENCIAS Y DONACIONES DE CAPITAL A INSTITUCIONES DEL SECTOR PUBLICO</b>	<b>8,372,772,479.00</b>	<b>11,442,959,308.00</b>	<b>9,987,958,142.62</b>	<b>8,986,148,113.31</b>
55120	Transferencias de Capital a Instituciones Descentralizadas	44,813,505.00	95,061,425.00	95,061,425.00	95,061,425.00
55140	Transferencias de Capital a Universidades	154,534,792.00	181,534,792.00	181,534,792.00	164,534,792.00
55150	Transferencias de Capital a Empresas Publicas Financieras	0.00	948,500,000.00	948,500,000.00	948,500,000.00
55160	Transferencias de Capital a Empresas Publicas no Financieras	1,866,906,310.00	3,549,892,505.00	2,281,722,068.73	2,281,722,068.73
55170	Transferencias de Capital a Gobiernos Locales	6,183,017,872.00	6,579,234,672.00	6,392,403,943.19	5,407,593,913.88
55180	Transferencias de Capital a Otros Entes del Sector Público	23,500,000.00	23,500,000.00	23,500,000.00	23,500,000.00
55320	Subsidios a Empresas Públicas Financieras	100,000,000.00	65,235,914.00	65,235,913.70	65,235,913.70
<b>600</b>	<b>ACTIVOS FINANCIEROS</b>	<b>10,093,844,368.00</b>	<b>1,877,123,350.00</b>	<b>1,708,698,975.90</b>	<b>1,708,698,975.90</b>
<b>630</b>	<b>PRESTAMOS A LARGO PLAZO</b>	<b>0.00</b>	<b>56,039,159.00</b>	<b>56,004,694.52</b>	<b>56,004,694.52</b>
63110	Préstamos a Largo Plazo a Personas	0.00	55,687,109.00	55,687,108.19	55,687,108.19
63510	Préstamos a Largo Plazo a Empresas Públicas no Financieras	0.00	352,050.00	317,586.33	317,586.33
<b>690</b>	<b>OTROS ACTIVOS FINANCIEROS</b>	<b>10,093,844,368.00</b>	<b>1,821,084,191.00</b>	<b>1,652,694,281.38</b>	<b>1,652,694,281.38</b>
69111	Fondo De Protección Y Seguridad Poblacional - Gasto Corriente	665,302,000.00	177,779,194.00	177,779,193.87	177,779,193.87
69112	Fondo De Protección Y Seguridad Poblacional - Gasto De Capital	2,358,798,000.00	955,899,097.00	955,899,096.57	955,899,096.57
69130	Fideicomiso para financiar diferentes Programas y Proyectos	136,308,409.00	136,308,409.00	0.00	0.00
69153	Fideicomiso Fondo Social Reducción de la Pobreza (Vida Mejor, Reactivación Agrícola, Generación de Empleo, Subsidio Vivienda, Migración Progresiva de la Merienda al Plato Escolar)	1,800,000,000.00	0.00	0.00	0.00





REPÚBLICA DE HONDURAS  
ADMINISTRACIÓN CENTRAL  
ESTADO COMPARATIVO DE LOS IMPORTES PRESUPUESTADOS  
Y DEVENGADOS DE GASTOS  
DEL 01 DE ENERO AL 31 DE DICIEMBRE DEL 2022



Secretaría de Finanzas

(Valores en Lempiiras)

Objeto de Gasto	Descripción	Aprobado	Vigente	Devengado	Pagado
69155	Fideicomiso: Mejoramiento De La Infraestructura Y Servicios Del Departamentos De Islas De La Bahía	7,000,000.00	0.00	0.00	0.00
69157	Fideicomiso: Centro Cívico Gubernamental	580,000,000.00	519,015,991.00	519,015,990.94	519,015,990.94
69210	Fideicomiso: Fondo De Solidaridad Con El Migrante Hondureño	127,165,000.00	0.00	0.00	0.00
69220	Fideicomiso Nacional De Apoyo Y Promoción Del Deporte	100,000,000.00	0.00	0.00	0.00
69240	Fideicomiso: Adquisición de Medicamentos, Material Médico Quirúrgico, insecticidas e insumos	1,006,393,009.00	0.00	0.00	0.00
69260	Fideicomiso LPG Vehicular	30,297,672.00	0.00	0.00	0.00
69270	Fideicomiso de Infraestructura Vial	3,000,000,000.00	0.00	0.00	0.00
69290	Fideicomiso para el Manejo de Áreas Protegidas y Vida Silvestre (FAPVS)	45,761,978.00	0.00	0.00	0.00
69310	Fondo de Seguridad Vial	186,818,300.00	32,081,500.00	0.00	0.00
69320	Fideicomiso para la Administración del Fondo de Servicios de Desarrollo Empresarial (FOSEDEH 2)	40,000,000.00	0.00	0.00	0.00
69330	Fideicomiso de Administración del Fondo para Fomento de la Micro, Pequeña y Mediana Empresa (FOMIPYM)	10,000,000.00	0.00	0.00	0.00
<b>700</b>	<b>SERVICIO DE LA DEUDA PUBLICA</b>	<b>52,811,997,954.00</b>	<b>54,591,889,329.00</b>	<b>53,677,814,913.26</b>	<b>53,677,814,913.26</b>
<b>720</b>	<b>SERVICIO DE LA DEUDA PUBLICA INTERNA A LARGO PLAZO</b>	<b>32,614,211,720.00</b>	<b>35,101,444,023.00</b>	<b>34,248,882,503.84</b>	<b>34,248,882,503.84</b>
72110	Amortización de Títulos y Valores	19,115,116,871.00	18,134,469,051.00	17,410,113,715.74	17,410,113,715.74
72120	Amortización Préstamos del Sector Privado	91,200,000.00	107,089,123.00	107,089,122.06	107,089,122.06
72130	Amortización Préstamos de la Administración Central	1,031,690,188.00	1,030,388,089.00	1,030,211,088.39	1,030,211,088.39
72210	Intereses de Títulos y Valores	11,450,977,908.00	14,513,233,674.00	14,407,518,181.89	14,407,518,181.89
72220	Intereses por Préstamos del Sector Privado	13,700,000.00	13,639,836.00	13,639,834.64	13,639,834.64
72230	Intereses por Préstamos de la Administración Central	83,452,525.00	61,090,625.00	61,046,343.14	61,046,343.14
72280	Intereses por Préstamos de Empresas Públicas Financieras	0.00	473,751,142.00	470,334,015.36	470,334,015.36
72300	Comisiones y Otros Gastos de la Deuda Pública Interna a Largo Plazo	828,074,228.00	767,782,483.00	748,930,202.62	748,930,202.62
<b>740</b>	<b>SERVICIO DE LA DEUDA PUBLICA EXTERNA A LARGO PLAZO</b>	<b>20,197,786,234.00</b>	<b>19,490,445,306.00</b>	<b>19,428,932,409.42</b>	<b>19,428,932,409.42</b>
74100	Amortización de la Deuda Pública Externa a Largo Plazo	10,793,882,435.00	10,691,226,086.00	10,652,162,917.24	10,652,162,917.24
74200	Intereses de la Deuda Pública Externa a Largo Plazo	6,543,916,038.00	5,975,794,759.00	5,965,090,260.36	5,965,090,260.36
74500	Amortización por Alivio Deuda Pública Externa	2,146,995,445.00	2,108,004,670.00	2,108,004,669.83	2,108,004,669.83
74600	Intereses por Alivio Deuda Pública Externa	252,396,603.00	253,352,219.00	253,352,218.84	253,352,218.84
74700	Comisiones por Alivio Deuda Pública Externa	101,009,923.00	103,127,741.00	103,127,740.22	103,127,740.22
74820	Comisión de Inspección y Vigilancia	0.00	2,880,000.00	2,834,565.12	2,834,565.12
74840	Comisión de Compromiso de la Deuda Pública Externa a Largo Plazo	43,055,302.00	48,496,643.00	43,156,088.83	43,156,088.83
74850	Comisión de Servicio de la Deuda Pública Externa a Largo Plazo	265,694,628.00	248,676,388.00	242,864,367.11	242,864,367.11
74890	Otros Gastos de la Deuda Pública Externa a Largo Plazo	50,835,860.00	58,886,800.00	58,339,581.87	58,339,581.87
<b>900</b>	<b>OTROS GASTOS</b>	<b>8,300,602,956.00</b>	<b>31,898,106,594.00</b>	<b>8,608,611,287.47</b>	<b>8,454,589,873.98</b>
<b>920</b>	<b>GASTOS DEL CONGRESO NACIONAL</b>	<b>1,248,000,000.00</b>	<b>1,448,000,000.00</b>	<b>1,448,000,000.00</b>	<b>1,448,000,000.00</b>
92100	Gastos Corrientes del Congreso Nacional	1,248,000,000.00	1,248,000,000.00	1,248,000,000.00	1,248,000,000.00
92200	Gastos de Capital del Congreso Nacional	0.00	200,000,000.00	200,000,000.00	200,000,000.00
<b>930</b>	<b>GASTOS DE LA PRESIDENCIA DE LA REPUBLICA</b>	<b>250,000,000.00</b>	<b>376,464,010.00</b>	<b>376,464,010.00</b>	<b>376,464,010.00</b>
93100	Gastos Corrientes de la Presidencia de la República	250,000,000.00	376,464,010.00	376,464,010.00	376,464,010.00
<b>940</b>	<b>GASTOS DEL MINISTERIO PUBLICO</b>	<b>2,197,475,158.00</b>	<b>2,294,209,847.00</b>	<b>2,294,209,847.00</b>	<b>2,240,683,987.00</b>
94100	Gastos Corrientes del Ministerio Público	1,836,106,368.00	1,932,841,057.00	1,932,841,057.00	1,879,315,197.00
94200	Gastos de Capital del Ministerio Público	361,368,790.00	361,368,790.00	361,368,790.00	361,368,790.00
<b>950</b>	<b>GASTOS DE LA CORTE SUPREMA DE JUSTICIA</b>	<b>2,996,120,035.00</b>	<b>3,075,332,216.00</b>	<b>3,063,806,158.00</b>	<b>3,063,806,158.00</b>
95100	Gastos Corrientes de la Corte Suprema de Justicia	2,278,712,035.00	2,357,924,216.00	2,346,398,158.00	2,346,398,158.00
95200	Gastos de Capital de la Corte Suprema de Justicia	717,408,000.00	717,408,000.00	717,408,000.00	717,408,000.00
<b>990</b>	<b>ASIGNACIONES GLOBALES</b>	<b>1,609,007,763.00</b>	<b>24,704,100,521.00</b>	<b>1,426,131,272.47</b>	<b>1,325,635,718.98</b>
99100	Para Erogaciones Corrientes	921,372,214.00	21,264,807,030.00	823,210,736.00	723,210,736.00
99300	Para Erogaciones Corrientes Imprevistos	0.00	2,835,128,869.00	0.00	0.00
99400	Para Erogaciones de Contraparte	34,627,839.00	0.00	0.00	0.00
99500	Para Erogaciones Corrientes Beneficios Colaterales para Empleados del Gobierno Central	20,201,254.00	1,201,154.00	0.00	0.00
99600	Imprevistos Para Atención De Desastres Naturales O Emergencias	34,500,000.00	150,872,397.00	150,872,397.00	150,872,397.00
99820	Erogaciones de Capital para Atención de Contingencias Contractuales	350,000,000.00	0.00	0.00	0.00
99910	Erogaciones corrientes de embajadas, misiones permanentes y oficinas consulares	248,306,456.00	287,091,071.00	287,048,139.47	286,552,585.98
99930	Gastos Corrientes de la Unidad Especial de Protección	0.00	140,000,000.00	140,000,000.00	140,000,000.00
99940	Gastos de Capital de la Unidad Especial de Protección	0.00	25,000,000.00	25,000,000.00	25,000,000.00
<b>TOTAL GENERAL:</b>		<b>179,522,156,857.00</b>	<b>212,791,114,455.00</b>	<b>181,476,733,475.38</b>	<b>173,354,111,044.08</b>

TEGUCIGALPA M.D.C. , 22 DE MARZO DE 2023

FIRMA:

NOMBRE:

CONTADOR GENERAL DE LA REPÚBLICA



Secretaría de Finanzas

**REPÚBLICA DE HONDURAS**  
**ADMINISTRACIÓN CENTRAL**  
**ESTADO COMPARATIVO DE LOS IMPORTES CONTABLES**  
**Y PRESUPUESTARIOS DE INGRESOS**  
**DEL 01 DE ENERO AL 31 DE DICIEMBRE DEL 2022**



(Valores en Lempiras)

Cuenta Contable	Descripción	Importes Contables	Importes Presupuestarios	Diferencia	Nota
11248	Préstamos a Gobiernos Locales de Corto Plazo	53,293.83	0.00	53,293.83	1
11411	Fondos en Fideicomiso	8,293,506,696.84	0.00	8,293,506,696.84	2
12111	Inversión en Bonos	156,101,172.70	0.00	156,101,172.70	3
12141	Préstamos al Sector Privado de Largo Plazo	1,145,807.20	572,903.60	572,903.60	4
12155	Préstamos a Empresas Públicas Financieras de Largo Plazo	699,269,513.93	229,993,254.12	469,276,259.81	5
12156	Préstamos a Empresas Públicas No Financieras de Largo Plazo	812,803,696.52	0.00	812,803,696.52	6
12158	Préstamos a Gobiernos Locales de Largo Plazo	10,475,425.10	0.00	10,475,425.10	7
12311	Tierras y Terrenos	10,000,000.00	0.00	10,000,000.00	8
12481	Equipo de Seguridad	22,662,106.13	0.00	22,662,106.13	9
12491	Equipo de Uso Militar no Bélico	358,040.95	0.00	358,040.95	10
12621	Libros, Revistas y Otros Coleccionables	5,200.00	0.00	5,200.00	11
12811	Construcciones y Mejoras en Bienes de Dominio Privado	473,479,678.33	0.00	473,479,678.33	12
12911	Activos Intangibles	63,434,519.43	0.00	63,434,519.43	13
21235	Préstamos Internos de Empresas Públicas Financieras a Corto Plazo	47,344,000,000.00	0.00	47,344,000,000.00	14
22211	Títulos y Valores de Deuda Pública Interna de Largo Plazo	37,419,864,645.24	5,971,881,220.39	31,447,983,424.85	15
22221	Préstamos Internos del Sector Privado de Largo Plazo	8,264,677,948.85	0.00	8,264,677,948.85	16
22231	Préstamos Internos de la Administración Central de Largo Plazo	1,522,043,382.71	0.00	1,522,043,382.71	17
22235	Préstamos Internos de Empresas Públicas Financieras de Largo Plazo	32,677,867,880.20	32,676,980,129.83	887,750.37	18
22242	Préstamos del Sector Externo de Largo Plazo	38,605,747,828.65	21,545,586,422.91	17,060,161,405.74	19
31111	Capital	4,278,801,294.59	0.00	4,278,801,294.59	20
31411	Resultados Acumulados de Ejercicios Anteriores	20,111,429,807.18	1,989,928,058.94	18,121,501,748.24	21
51111	Impuestos sobre la Renta de Personas Naturales	7,094,801,847.17	7,094,801,847.17	0.00	
51112	Impuestos sobre la Renta de Personas Jurídicas	41,182,883,134.18	41,182,883,134.18	0.00	
51121	Impuestos sobre la Propiedad	823,002,331.98	823,002,331.98	0.00	
51141	Impuestos sobre la Riqueza Neta	438,597,452.79	438,597,452.79	0.00	
51151	Impuestos sobre la Producción, Consumo y Ventas	19,186,684,031.93	19,186,684,031.93	0.00	
51152	Impuestos sobre Ventas	53,544,559,583.90	53,544,658,894.33	-99,310.43	22
51161	Juegos de Azar	399,277.16	399,277.16	0.00	
51162	Timbres	8,553,438.11	8,553,438.11	0.00	
51163	Revaluación de Activos	225,838,542.53	225,838,542.53	0.00	
51164	Servicios de Vía Pública	2,344,648,434.42	2,344,648,434.42	0.00	
51165	Servicios Turísticos y otras Actividades Diversas	180,959,030.73	180,959,030.73	0.00	
51166	Aporte Atención Programas Sociales y Conservación Patrimonio Vial	393,462,651.70	393,462,651.70	0.00	
51167	Aportes Pro Seguridad Poblacional	3,939,785,309.64	3,939,785,309.64	0.00	
51168	Aporte Protección del Medio Ambiente	274,716,871.92	274,716,871.92	0.00	
51171	Impuestos a las Importaciones	6,500,660,064.28	6,500,660,064.28	0.00	
51192	Ingresos por Percibir	2,273,058,893.19	0.00	2,273,058,893.19	23
52111	Tasas	2,185,636,558.95	1,346,128,163.15	839,508,395.80	24
52121	Derechos	1,403,026,722.83	1,388,454,986.74	14,571,736.09	25
52131	Cánones y Regalías	782,465,005.82	782,465,005.82	0.00	
52141	Multas	856,624,443.73	856,624,443.73	0.00	
52161	Otros no Tributarios	390,642,783.70	390,642,798.70	-15.00	26
53111	Venta de Bienes	36,422,551.05	36,422,551.05	0.00	
53211	Venta de Servicios	499,571,461.29	499,425,799.29	145,662.00	27
53421	Comisiones	1,227,384.75	1,227,384.75	0.00	
54111	Intereses por Préstamos	1,170,369,974.05	1,170,369,974.05	0.00	
54121	Intereses por Depósitos	10,875,739.51	10,875,739.51	0.00	
54131	Intereses por Títulos y Valores	413,599,122.00	0.00	413,599,122.00	28
54211	Alquileres de Tierras y Terrenos	8,487,186.05	8,487,186.05	0.00	
54212	Otros Alquileres	6,240,804.17	6,240,804.17	0.00	
54411	Ingresos Varios de No Operación	43,685.50	0.00	43,685.50	29
54412	Venta de Bienes de no Operación	3,957,665.54	3,957,665.54	0.00	
55121	Donaciones Corrientes del Sector Externo	30,955,571.02	30,784,801.77	170,769.25	30
55131	Donaciones Corrientes del Sector Privado	590,771.73	137,723.62	453,048.11	31
55212	Donaciones de Capital de las Instituciones Descentralizadas	1,853,439.21	0.00	1,853,439.21	32
55221	Donaciones de Capital de Organismos Internacionales	485,087,198.56	479,919,336.48	5,167,862.08	33
55222	Donaciones de Capital de Gobiernos Externos	19,321,328.05	12,609,023.00	6,712,305.05	34
55223	Donaciones de Capital de Organismos Externos para Alivios	2,172,831,543.66	2,172,831,543.66	0.00	
55224	Donaciones de Capital de Gobiernos Externos para Alivios	314,166,935.11	314,166,935.11	0.00	
55312	Transferencias Corrientes de las Instituciones Descentralizadas	1,194,694,899.24	1,181,531,350.15	13,163,549.09	35
55316	Transferencias Corrientes de las Empresas Públicas No Financieras	100,000,000.00	100,000,000.00	0.00	



Secretaría de Finanzas

**REPÚBLICA DE HONDURAS**  
**ADMINISTRACIÓN CENTRAL**  
**ESTADO COMPARATIVO DE LOS IMPORTES CONTABLES**  
**Y PRESUPUESTARIOS DE INGRESOS**  
**DEL 01 DE ENERO AL 31 DE DICIEMBRE DEL 2022**





(Valores en Lempiras)

Cuenta Contable	Descripción	Importes Contables	Importes Presupuestarios	Diferencia	Nota
55331	Transferencias Corrientes del Sector Privado	68,176,172.12	0.00	68,176,172.12	36
55421	Transferencias de Capital de Organismos Internacionales	76,047,646.18	76,047,646.18	0.00	
56114	Ganancias en Diferencias de Cambio	5,114,836,366.88	0.00	5,114,836,366.88	37
56123	Otros Ingresos	1,400,738.47	0.00	1,400,738.47	38
57131	Ingresos Por Proyectos Concesionados	271,888,837.64	0.00	271,888,837.64	39
<b>TOTAL GENERAL</b>		<b>356,801,381,370.82</b>	<b>209,423,944,165.18</b>	<b>141,989,311,262.65</b>	

Fuente: Módulo de Ejecución de Ingresos y Módulo de Contabilidad del Sistema de Administración Financiera Integrada SIAFI

Rubros de Ingreso que Impactan en Cuentas Resultado	156,033,653,432.44	147,009,002,175.39
Rubros de ingreso que Impactan en Cuentas de Capital	200,767,727,938.38	62,414,941,989.79
<b>Total de Ingresos Ejecutados</b>	<b>356,801,381,370.82</b>	<b>209,423,944,165.18</b>

TEGUCIGALPA MDC. , 22 DE MARZO DEL 2023

FIRMA:  

NOMBRE:

CONTADOR GENERAL DE LA REPÚBLICA



**REPÚBLICA DE HONDURAS**  
**ADMINISTRACIÓN CENTRAL**  
**ESTADO COMPARATIVO DE LOS IMPORTES CONTABLES**  
**Y PRESUPUESTARIOS DE GASTOS**  
**DEL 01 DE ENERO AL 31 DE DICIEMBRE DEL 2022**



Secretaría de Finanzas

(Valores en Lempiras)

Cuenta Contable	Descripción	Importes Contables	Importes Presupuestarios	Diferencia	Nota
11248	Préstamos a Gobiernos Locales de Corto Plazo	53,293.83	0.00	53,293.83	40
11411	Fondos en Fideicomiso	6,133,849,017.96	519,015,990.94	5,614,833,027.02	41
11412	Fideicomiso de Seguridad Poblacional	2,376,420,306.12	1,133,678,290.44	1,242,742,015.68	42
11512	Materiales y Suministros	1,817,307,399.67	1,673,950,439.27	143,356,960.40	43
11513	Medicamentos	2,724,366,635.20	2,393,695,361.99	330,671,273.21	44
12111	Inversión en Bonos	773,293,565.08	0.00	773,293,565.08	45
12141	Préstamos al Sector Privado de Largo Plazo	56,260,011.79	55,687,108.19	572,903.60	46
12155	Préstamos a Empresas Públicas Financieras de Largo Plazo	431,552,462.11	0.00	431,552,462.11	47
12156	Préstamos a Empresas Públicas No Financieras de Largo Plazo	1,659,728,974.95	317,586.33	1,659,411,388.62	48
12158	Préstamos a Gobiernos Locales de Largo Plazo	10,475,425.10	0.00	10,475,425.10	49
12311	Tierras y Terrenos	26,013,800.00	0.00	26,013,800.00	50
12321	Edificios No Viviendas	456,472,001.32	200,000,000.00	256,472,001.32	51
12351	Instalaciones	3,238,320.00	3,238,320.00	0.00	
12411	Equipos de Oficina	95,592,431.98	74,123,894.75	21,468,537.23	52
12421	Equipos Médicos y Sanitarios	139,503,898.47	102,119,088.59	37,384,809.88	53
12431	Equipos Educativos y Recreativos	83,716,852.74	83,385,650.98	331,201.76	54
12441	Equipos de Transporte	202,405,368.07	160,876,716.31	41,528,651.76	55
12451	Equipos de Producción	431,632,038.83	14,572,134.58	417,059,904.25	56
12461	Equipos de Comunicaciones	76,631,429.74	61,525,374.86	15,106,054.88	57
12471	Equipos de Informática	265,638,581.08	238,937,586.51	26,700,994.57	58
12481	Equipo de Seguridad	102,299,211.95	79,621,270.85	22,677,941.10	59
12491	Equipo de Uso Militar no Bélico	128,195,927.26	127,837,886.31	358,040.95	60
12611	Equipo de Hogar / Alojamiento	28,977,606.19	26,554,955.55	2,422,650.64	61
12621	Libros, Revistas y Otros Coleccionables	208,880.50	169,780.50	39,100.00	62
12651	Herramientas Mayores	1,468,071.15	1,313,482.85	154,588.30	63
12661	Equipo para Laboratorio No Médico	661,267.16	24,167.16	637,100.00	64
12811	Construcciones y Mejoras en Bienes de Dominio Privado	1,661,531,446.10	1,258,218,378.68	403,313,067.42	65
12821	Construcciones y Mejoras de Bienes de Dominio Público	4,190,030,393.17	3,445,661,280.87	744,369,112.30	66
12911	Activos Intangibles	465,763,053.34	398,036,745.06	67,726,308.28	67
21235	Préstamos Internos de Empresas Públicas Financieras a Corto Plazo	47,344,000,000.00	0.00	47,344,000,000.00	68
22211	Títulos y Valores de Deuda Pública Interna de Largo Plazo	48,939,828,201.48	17,410,113,715.74	31,529,714,485.74	69
22221	Préstamos Internos del Sector Privado de Largo Plazo	7,771,219,726.08	107,089,122.06	7,664,130,604.02	70
22231	Préstamos Internos de la Administración Central de Largo Plazo	1,545,379,182.71	1,030,211,088.39	515,168,094.32	71
22235	Préstamos Internos de Empresas Públicas Financieras de Largo Plazo	1,816,206,726.43	0.00	1,816,206,726.43	72
22242	Préstamos del Sector Externo de Largo Plazo	27,178,335,668.28	10,652,162,917.24	16,526,172,751.04	73
22611	Alivios Externos	3,175,902,694.87	2,108,004,669.83	1,067,898,025.04	74
61111	Sueldos y Salarios	50,729,067,956.41	50,261,702,108.30	467,365,848.11	75
61112	Contribuciones Patronales	8,107,013,726.60	8,050,609,798.96	56,403,927.64	76
61113	Prestaciones Sociales	3,347,084,197.94	3,302,155,912.70	44,928,285.24	77
61115	Gastos de Representación	19,480,066.32	19,480,066.32	0.00	
61211	Servicios Básicos	1,213,323,792.36	1,202,137,912.82	11,185,879.54	78
61221	Alquileres y Derechos	948,718,936.42	917,321,020.21	31,397,916.21	79
61231	Mantenimiento y Reparación de Bienes	226,993,840.91	225,028,552.16	1,965,288.75	80
61241	Mantenimiento y Reparación de Maquinaria y Equipo	226,048,393.83	220,970,293.45	5,078,100.38	81
61251	Servicios Técnicos y Profesionales	2,695,816,715.36	2,694,663,373.56	1,153,341.80	82
61261	Servicios Comerciales y Financieros	897,058,542.39	864,740,834.33	32,317,708.06	83
61271	Pasajes, Viáticos y otros Gastos de Viaje	331,486,610.25	301,202,099.59	30,284,510.66	84
61281	Impuestos	4,731,986.83	4,481,761.71	250,225.12	85
61282	Derechos y Tasas	30,665,902.18	30,136,871.97	529,030.21	86
61283	Multas y Recargos	9,513.02	9,513.02	0.00	
61285	Gastos Judiciales	1,430,709,058.44	1,380,093,794.54	50,615,263.90	87
61291	Otros Servicios no Personales	180,361,918.26	166,377,267.87	13,984,650.39	88
61311	Productos Alimenticios, Agropecuarios y Forestales	2,114,184,800.79	2,058,526,239.50	55,658,561.29	89
61312	Textiles y Vestuarios	39,690,593.66	0.00	39,690,593.66	90
61313	Productos de Papel, Cartón e Impresos	23,459,801.90	0.00	23,459,801.90	91
61314	Productos de Cuero y Caucho	7,771,003.80	0.00	7,771,003.80	92
61315	Productos Químicos	792,166,808.79	768,006,758.16	24,160,050.63	93
61316	Productos Farmacéuticos y Medicinales	2,188,373.25	0.00	2,188,373.25	94
61317	Productos Metálicos	12,858,969.46	0.00	12,858,969.46	95
61318	Productos Minerales no Metálicos	7,449,312.33	0.00	7,449,312.33	96
61321	Elementos de Limpieza y Aseo Personal	12,761,942.93	0.00	12,761,942.93	97
61322	Útiles de Escritorio, Oficina y enseñanza	8,626,741.66	0.00	8,626,741.66	98
61323	Útiles y Materiales Eléctricos	4,876,750.16	0.00	4,876,750.16	99
61324	Utensilios de Cocina y Comedor	2,789,157.15	0.00	2,789,157.15	100
61325	Instrumental, Materiales y Suministros Médicos	4,709,447.56	0.00	4,709,447.56	101



**REPÚBLICA DE HONDURAS**  
**ADMINISTRACIÓN CENTRAL**  
**ESTADO COMPARATIVO DE LOS IMPORTES CONTABLES**  
**Y PRESUPUESTARIOS DE GASTOS**  
**DEL 01 DE ENERO AL 31 DE DICIEMBRE DEL 2022**



Secretaría de Finanzas


(Valores en Lempiras)

Cuenta Contable	Descripción	Importes Contables	Importes Presupuestarios	Diferencia	Nota
61326	Repuestos y Accesorios	34,189,280.33	0.00	34,189,280.33	102
61328	Útiles Deportivos, Recreativos y de Rescate	1,546,184.13	0.00	1,546,184.13	103
61671	Deterioro de Inversiones de Fideicomiso	602,347.15	0.00	602,347.15	104
61715	Perdidas en Diferencias de Cambio	4,006,473,713.22	0.00	4,006,473,713.22	105
61911	Baja de Activos Fijos	13,440,258.51	0.00	13,440,258.51	106
62211	Intereses de Préstamos del Sector Privado de Corto Plazo	79,487,513.16	0.00	79,487,513.16	107
63111	Intereses por Títulos y Valores Internos de Largo Plazo	14,407,518,181.89	14,407,518,181.89	0.00	
63211	Intereses de Préstamos del Sector Privado de Largo Plazo	56,924,437.07	13,639,834.64	43,284,602.43	108
63221	Intereses de Préstamos de la Administración Central de Largo Plazo	61,046,343.14	61,046,343.14	0.00	
63225	Intereses de Préstamos de Empresas Públicas Financieras de Largo Plazo	470,334,015.36	470,334,015.36	0.00	
63231	Comisiones y Gastos de Endeudamiento Público de Largo Plazo	807,269,784.72	807,269,784.49	0.23	109
63251	Intereses de Deuda Pública Externa de Largo Plazo	5,965,090,260.36	5,965,090,260.36	0.00	
63252	Comisiones de Deuda Pública Externa de Largo Plazo	286,020,455.94	286,020,455.94	0.00	
63254	Intereses Por Alivios Externos de Largo Plazo	253,352,218.84	253,352,218.84	0.00	
63255	Comisiones Por Alivios Externos de Largo Plazo	103,127,740.22	103,127,740.22	0.00	
64123	Donaciones Corrientes a Gobiernos Externos	663,479.26	0.00	663,479.26	110
64311	Transferencias Corrientes a la Administración Central	128,964,481.11	0.00	128,964,481.11	111
64312	Transferencias Corrientes a Instituciones Descentralizadas	6,818,243,616.73	6,818,243,616.73	0.00	
64315	Transferencias Corrientes a Empresas Públicas Financieras	50,000,000.00	50,000,000.00	0.00	
64316	Transferencias Corrientes a Empresas Públicas No Financieras	3,015,729,992.22	2,987,226,217.42	28,503,774.80	112
64317	Transferencias Corrientes a Empresas de Seguridad Social	573,635,211.00	573,635,211.00	0.00	
64318	Transferencias Corrientes a Gobiernos Locales	518,726,563.70	518,726,563.70	0.00	
64319	Transferencias Corrientes a Otras Instituciones del Gobierno Central	2,923,603,982.21	2,923,603,982.21	0.00	
64321	Transferencias a Organismos Internacionales	499,294,714.81	499,292,335.02	2,379.79	113
64331	Transferencias Corrientes para Prestaciones de la Seguridad Social	326,300,632.55	326,300,632.55	0.00	
64332	Transferencias Corrientes para Becas y Beneficios Especiales	254,081,779.00	253,718,455.00	363,324.00	114
64333	Transferencias Corrientes para Prestaciones de Asistencia Social	4,763,905,541.51	4,763,347,474.32	558,067.19	115
64412	Transferencias de Capital a Instituciones Descentralizadas	276,967,148.33	276,596,217.00	370,931.33	116
64415	Transferencias de Capital a Empresas Públicas Financieras	948,500,000.00	948,500,000.00	0.00	
64416	Transferencias de Capital a Empresas Públicas No Financieras	2,276,446,565.77	2,281,722,068.73	-5,275,502.96	117
64418	Transferencias de Capital a Gobiernos Locales	6,392,861,054.34	6,392,296,143.19	564,911.15	118
64419	Transferencias de Capital a Otras Instituciones del Gobierno Central	23,500,000.00	23,500,000.00	0.00	
64431	Transferencias de Capital para Prestaciones de la Seguridad Social	517,947,156.97	517,947,156.97	0.00	
64511	Subsidios Corrientes al Sector Público	3,006,750,860.64	3,006,750,860.64	0.00	
64521	Subsidios Corrientes al Sector Privado	1,446,293,320.85	1,446,293,320.85	0.00	
64611	Subsidios de Capital al Sector Público	65,235,913.70	65,235,913.70	0.00	
65131	Gastos Corrientes de Otras Instituciones del Gobierno Central	6,777,498,090.47	6,777,498,090.47	0.00	
65132	Gastos Corrientes de la Presidencia de la República	376,464,010.00	376,464,010.00	0.00	
65141	Gastos de Capital de Otras Instituciones del Gobierno Central	1,303,776,790.00	1,303,776,790.00	0.00	
65171	Gastos para Atención de Desastres Naturales o Emergencias	150,872,397.00	150,872,397.00	0.00	
65191	Gastos Pendientes de Regularizar por Liquidación de Fideicomisos	1,123,393,449.25	0.00	1,123,393,449.25	119
<b>TOTAL GENERAL</b>		<b>306,642,344,217.13</b>	<b>181,476,733,475.38</b>	<b>125,165,610,741.75</b>	

Fuente: Módulo de Ejecución de Egresos y Módulo de Contabilidad del Sistema de Administración Financiera Integrada SIAFI

Objetos de Gastos que Impactan en Cuentas de Resultado	144,528,184,346.42	138,116,590,470.55
Objetos de Gastos que Impactan en Cuentas de Capital	162,114,159,870.71	43,360,143,004.83
<b>Total de Egresos Ejecutados</b>	<b>306,642,344,217.13</b>	<b>181,476,733,475.38</b>

TEGUCIGALPA MDC., 22 DE MARZO DE 2023

FIRMA: 

NOMBRE:

CONTADOR GENERAL DE LA REPÚBLICA

**NOTAS A LOS ESTADOS COMPARATIVOS DE LOS IMPORTES CONTABLES Y  
PRESUPUESTARIOS DE INGRESOS Y GASTOS  
AL 31 DE DICIEMBRE 2022**

Las notas que a continuación se detallan, corresponden a las diferencias que reflejan los estados comparativos de los importes contables y presupuestarios de ingresos y gastos.

**NOTA 1**

**11248 Préstamos a Gobiernos Locales de Corto Plazo**

Documento de ejecución de Ingresos (F-02) registrado automáticamente debido a que el Instituto Hondureño de Antropología e Historia afectó erróneamente el código de retención para recuperación de préstamos de municipalidades; y éste código es para uso de la Administración Central.

**NOTA 2**

**11411 Fondos en Fideicomiso**

Asientos automáticos y manuales para contabilizar las operaciones relacionadas con el proceso de liquidación de los fideicomisos con base en el Decreto Ejecutivo PCM 009-2022, Decreto Legislativo 66-2022 y Acuerdo Ejecutivo 395-2022 que contiene el Reglamento para la Regulación de la Ejecución del Decreto Legislativo 66-2022 Relativo a la Rescisión y Liquidación de los Contratos o Convenios de Fideicomiso.

**NOTA 3**

**12111 Inversión en Bonos**

Asientos manuales aprobados para contabilizar la revaluación del Bono Cupón Cero, generada por la fluctuación cambiaria.

**NOTA 4**

**12141 Préstamos al Sector Privado de Largo Plazo**

Asientos manuales aprobados para contabilizar reclasificaciones de auxiliares contables.

**NOTA 5**

**12155 Préstamos a Empresas Públicas Financieras de Largo Plazo**

Asientos manuales aprobados para contabilizar reclasificación de auxiliares contables y fluctuación cambiaria del préstamo reasignado al Banco Hondureño para la Producción y la Vivienda.



**NOTA 6**

**12156 Préstamos a Empresas Públicas No Financieras de Largo Plazo**

Asientos manuales aprobados para contabilizar reclasificación de auxiliares contables y fluctuación cambiaria de los préstamos reasignados a la Empresa Nacional de Energía Eléctrica.

**NOTA 7**

**12158 Préstamos a Gobiernos Locales de Largo Plazo**

Asientos manuales aprobados para contabilizar reclasificaciones de auxiliares contables.

**NOTA 8**

**12311 Tierras y Terrenos**

Asiento manual aprobado para contabilizar reversión de asiento manual, para corrección del resumen.

**NOTA 9**

**12481 Equipo de Seguridad**

Asientos automáticos para contabilizar documentos de modificación a la ejecución de gastos registrados por diferencial cambiario y reversión; asimismo, asientos manuales para contabilizar traslados y descargos de bienes, con base en resoluciones emitidas por la Dirección Nacional de Bienes del Estado.

**NOTA 10**

**12491 Equipo de Uso Militar no Bélico**

Documento de Modificación a la Ejecución de Gastos registrados por diferencial cambiario generado en pagos realizados en moneda extranjera.

**NOTA 11**

**12621 Libros, Revistas y Otros Coleccionables**

Asientos manuales para contabilizar transferencias de bienes, con base en resoluciones emitidas por la Dirección Nacional de Bienes del Estado.

**NOTA 12**

**12811 Construcciones y Mejoras en Bienes de Dominio Privado**

Asientos automáticos por contabilización de documentos de modificaciones a la ejecución de gastos registrados por reversión y diferencial cambiario; y asientos manuales aprobados para contabilizar capitalización de obras y reversión de asientos automáticos por afectación errónea de la cuenta contable.

**NOTA 13**

**12911 Activos Intangibles**

Asientos automáticos por contabilización de documento de Modificaciones a la Ejecución de Gastos registrados por reversión y deferencial cambiario; asimismo, asientos manuales aprobados para contabilizar descargo de licencias vencidas.

**NOTA 14**

**21235 Préstamos Internos de Empresas Públicas Financieras a Corto Plazo**

Documentos de Ejecución de Ingresos (F-02), por desembolso de préstamos para cubrir variaciones estacionales de caja, según convenios de Crédito firmados entre el Banco Central de Honduras y el Gobierno de la República a través de la Secretaría de Finanzas; y asiento manual para reclasificación de auxiliares contables.

**NOTA 15**

**22211 Títulos y Valores de Deuda Pública Interna de Largo Plazo**

Asientos manuales aprobados para contabilizar reclasificación de auxiliares contables y fluctuación cambiaria de colocación en dólares y colocación indexada a la tasa de inflación.

**NOTA 16**

**22221 Préstamos Internos del Sector Privado de Largo Plazo**

Asientos manuales aprobados para contabilizar reclasificación de auxiliares contables y saldo de préstamos contratados por el Comité Técnico del Fideicomiso para la Administración del Fondo de Protección y Seguridad Poblacional, con base en el informe remitido por el fiduciario Banco Central de Honduras.

**NOTA 17**

**22231 Préstamos Internos de la Administración Central de Largo Plazo**

Asientos manuales aprobados para contabilizar reclasificación de auxiliares contables y fluctuación cambiaria de préstamo contratado en moneda extranjera.

**NOTA 18**

**22235 Préstamos Internos de Empresas Públicas Financieras de Largo Plazo**

Asientos manuales aprobados para contabilizar fluctuación cambiaria de préstamo contratado en moneda extranjera.

**NOTA 19**

**22242 Préstamos del Sector Externo de Largo Plazo**

Asientos automáticos por contabilización de documentos de modificaciones a la ejecución de gastos (F-07) y asientos manuales aprobados para contabilizar reclasificación de auxiliares

contables y fluctuación cambiaria generada por la revaluación de los préstamos contratados en moneda extranjera.

**NOTA 20**

**31111 Capital**

Asiento manual aprobado para contabilizar el patrimonio neto de las instituciones descentralizadas y empresas públicas, con base en el artículo 100 numeral 2 de la Ley Orgánica de Presupuesto.

**NOTA 21**

**31411 Resultados Acumulados de Ejercicios Anteriores**

Asientos automáticos por contabilización de documentos de ejecución del gasto de tipo Operación Contable y documentos de modificaciones a la ejecución de gastos; asimismo, asientos manuales para contabilizar ajustes contables de ejercicios anteriores.

**NOTA 22**

**51152 Impuestos sobre Ventas**

Asientos manuales aprobados para contabilizar devolución de impuesto sobre ventas y reversión a operaciones registradas en gestiones anteriores.

**NOTA 23**

**51192 Ingresos por Percibir**

Asientos Manuales aprobados para contabilizar saldos acumulados de cuentas por cobrar, planes de pago vigentes y los reparos tributarios.

**NOTA 24**

**52111 Tasas**

Asientos manuales aprobados para contabilizar ejecución financiera del Fideicomiso Sistema Tecnológico y Logístico.

**NOTA 25**

**52121 Derechos**

Asientos manuales aprobados para contabilizar ejecución financiera del Fideicomiso Marina Mercante.

**NOTA 26**

**52161 Otros no Tributarios**

Asiento manual aprobado para contabilizar reclasificación de auxiliares contables.

**NOTA 27**

**53211 Venta de Servicios**

Asiento manual aprobado para contabilizar ingresos propios percibidos en el Hospital Puerto Lempira.

**NOTA 28**

**54131 Intereses por Títulos y Valores**

Asientos manuales aprobados para contabilizar intereses capitalizados del Bono Cupón Cero, intereses devengados recibidos en la colocación de bonos y ejecución financiera de los Fideicomisos: Marina Mercante, Apoyo para la Vivienda y Sector Informal de la Economía y Fideicomiso Temporal para la Administración del Fondo de Protección y Seguridad Poblacional.

**NOTA 29**

**54411 Ingresos Varios de No Operación**

Asientos manuales aprobados para contabilizar equipo de informática, de producción y equipo de Hogar/Alojamiento por reposición de propiedad estatal perdida.

**NOTA 30**

**55121 Donaciones Corrientes del Sector Externo**

Asiento manual aprobado para contabilizar donación de equipo de informática, recibida del Fondo de Naciones Unidas para la Infancia.

**NOTA 31**

**55131 Donaciones Corrientes del Sector Privado**

Asientos manuales aprobados para contabilizar donación de equipo de comunicaciones e informática, recibida de la Agencia de Cooperación Alemana para el Desarrollo.

**NOTA 32**

**55212 Donaciones de Capital de las Instituciones Descentralizadas**

Asiento manual aprobado para contabilizar donación de maquinaria y equipo, recibida del Instituto Interamericano de Cooperación para la Agricultura.

**NOTA 33**

**55221 Donaciones de Capital de Organismos Internacionales**

Asientos manuales aprobados para contabilizar fluctuación cambiaria generada en desembolsos de fondos externos y donaciones de maquinaria y equipo recibida de diferentes cooperantes.

**NOTA 34**

**55222 Donaciones de Capital de Gobiernos Externos**

Asientos manuales aprobados para contabilizar donación de vehículos y equipo de informática recibidos de la República de China Taiwán y del Gobierno de Estados Unidos de América.

**NOTA 35**

**55312 Transferencias Corrientes de las Instituciones Descentralizadas**

Asientos manuales aprobados, para registrar ingresos por depósitos de Alivio MDRI efectuado por el Banco Hondureño para la Producción y la Vivienda y transferencia recibida del Patronato Nacional de la Infancia, para el Fideicomiso para la Administración del Fondo de Solidaridad y Protección Social para la Reducción de la Pobreza Extrema.

**NOTA 36**

**55331 Transferencias Corrientes del Sector Privado**

Asientos manuales aprobados para contabilizar ejecución financiera del Fideicomiso Temporal para la Administración del Fondo de Protección y Seguridad Poblacional y donaciones de equipo de hogar y de informática recibido de petróleos de Roatán y del fideicomiso fondo de inversiones en telecomunicaciones y las tecnologías de la información y las comunicaciones, respectivamente.

**NOTA 37**

**56114 Ganancias en Diferencias de Cambio**

Asientos manuales para contabilizar la fluctuación cambiaria generada por la revaluación de cuentas bancarias, bonos y préstamos contratados en moneda extranjera.

**NOTA 38**

**56123 Otros Ingresos**

Asientos automáticos para contabilizar documentos de ejecución de ingresos (F-02) de tipo Operación Contable y asientos manuales aprobados para contabilizar ejecución financiera de los Fideicomisos: Marina Mercante, Apoyo para la Vivienda y Sector Informal de la Economía y Fondo de Protección y Seguridad Poblacional.

**NOTA 39**

**57131 Ingresos Por Proyectos Concesionados**

Asientos manuales para registrar el reconocimiento de los Ingresos diferidos de la gestión 2022, de los contratos de Concesión: Diseño, Construcción, Administración, Financiamiento, Mantenimiento y Transferencia de las Obras de Infraestructura y Mejoramiento de la Red Vial de San Pedro Sula (Siglo XXI); y Construcción y Mantenimiento de la Carretera Tramo Goascorán Villa de San Antonio y Tegucigalpa San Pedro Sula Cortés (Corredor Logístico).

**NOTA 40**

**11248 Préstamos a Gobiernos Locales de Corto Plazo**

Documento de ejecución de Ingresos (F-02) de reversión registrado automáticamente debido a que el Instituto Hondureño de Antropología e Historia afectó erróneamente el código de retención para recuperación de préstamos de municipalidades; y éste código es para uso de la Administración Central.

**NOTA 41**

**11411 Fondos en Fideicomiso**

Asientos automáticos para contabilización de documentos de ejecución del gasto (F-01) de operación contable y asientos manuales aprobados para contabilizar las operaciones relacionadas con el proceso de liquidación de los fideicomisos con base en el Decreto Ejecutivo PCM 009-2022, Decreto Legislativo 66-2022 y Acuerdo Ejecutivo 395-2022 que contiene el Reglamento para la Regulación de la Ejecución del Decreto Legislativo 66-2022 Relativo a la Rescisión y Liquidación de los Contratos o Convenios de Fideicomiso.

**NOTA 42**

**11412 Fideicomiso de Seguridad Poblacional**

Asiento manual aprobado para contabilizar las las operaciones relacionadas con el proceso de liquidación de los fideicomisos con base en el Decreto Ejecutivo PCM 009-2022, Decreto Legislativo 66-2022 y Acuerdo Ejecutivo 395-2022 que contiene el Reglamento para la Regulación de la Ejecución del Decreto Legislativo 66-2022 Relativo a la Rescisión y Liquidación de los Contratos o Convenios de Fideicomiso.

**NOTA 43**

**11512 Materiales y Suministros**

Asientos automáticos para contabilización de documentos de modificaciones a la ejecución de gastos y asientos manuales para contabilizar compras de materiales, con base en el procedimiento aprobado.

**NOTA 44**

**11513 Medicamentos**

Asientos automáticos para contabilización de documentos de modificaciones a la ejecución de gastos y asientos manuales para contabilizar compras de materiales, con base en el procedimiento aprobado.

**NOTA 45**

**12111 Inversión en Bonos**

Asientos manuales aprobados para contabilizar intereses capitalizables y revaluación del Bono Cupón Cero, generada por la fluctuación cambiaria.



**NOTA 46**

**12141 Préstamos al Sector Privado de Largo Plazo**

Asientos manuales aprobados para contabilizar reclasificaciones de auxiliares contables.

**NOTA 47**

**12155 Préstamos a Empresas Públicas Financieras de Largo Plazo**

Asientos manuales aprobados para contabilizar diferencial cambiario de préstamos reasignados a el Banco Hondureño para la Producción y la Vivienda y reclasificaciones de auxiliares contables.

**NOTA 48**

**12156 Préstamos a Empresas Públicas No Financieras de Largo Plazo**

Asientos manuales aprobados para contabilizar diferencial cambiario de préstamos reasignados a la Empresa Nacional de Energía Eléctrica.

**NOTA 49**

**12158 Préstamos a Gobiernos Locales de Largo Plazo**

Asientos manuales aprobados para contabilizar reclasificaciones de auxiliares contables.

**NOTA 50**

**12311 Tierras y Terrenos**

Asientos manuales aprobados para contabilizar terreno ubicado en la aldea agua prieta del Municipio de Choloma, Departamento de Cortés, que fue donado al Gobierno de Honduras por la Compañía Azucarera Hondureña S.A. y terrenos en la colonia América y barrio la Merced de Tegucigalpa, que no se registraron oportunamente.

**NOTA 51**

**12321 Edificios No Viviendas**

Asiento manual aprobado para contabilizar la capitalización de contrucciones del proyecto Ciudad Mujer en diferentes ciudades del país, registro de aulas donadas y registro del edificio en el que funciona a Dirección Nacional de Bienes del Estado.

**NOTA 52**

**12411 Equipos de Oficina**

Asientos automáticos para contabilizar documentos de modificaciones a la ejecución de gastos (F-07) de reversión y diferencial cambiario; y asientos manuales aprobados para contabilizar descargos definitivos, transferencias de bienes, reclasificaciones de cuentas y auxiliares contables y bienes no registrados en gestiones anteriores.

**NOTA 53**

**12421 Equipos Médicos y Sanitarios**

Asientos automáticos para contabilizar documentos de modificaciones a la ejecución de gastos (F-07) de reversión y diferencial cambiario; y asientos manuales aprobados para contabilizar descargos definitivos, transferencias de bienes, reclasificaciones de cuentas y auxiliares contables y bienes no registrados en gestiones anteriores.

**NOTA 54**

**12431 Equipos Educativos y Recreativos**

Asientos manuales aprobados para contabilizar reclasificación de cuentas contables, transferencias de bienes y bienes recibidos en donación que no se registraron en gestiones anteriores.

**NOTA 55**

**12441 Equipos de Transporte**

Asientos manuales aprobados para contabilizar descargos definitivos, transferencias de bienes y donación de equipo de transporte no registrados oportunamente.

**NOTA 56**

**12451 Equipos de Producción**

Asientos manuales aprobados para contabilizar reclasificación de cuentas contables, descargos definitivos, transferencias de bienes y donación de bienes no registrados en gestiones anteriores.

**NOTA 57**

**12461 Equipos de Comunicaciones**

Asientos manuales aprobados para contabilizar reclasificación de cuentas contables, transferencias de bienes y donación de bienes no registrados en gestiones anteriores.

**NOTA 58**

**12471 Equipos de Informática**

Asientos manuales aprobados para contabilizar reclasificación de cuentas contables, transferencias de bienes y donación de bienes no registrados en gestiones anteriores.

**NOTA 59**

**12481 Equipo de Seguridad**

Asientos automáticos para contabilizar documentos de modificación a la ejecución de gastos por reversión y diferencial cambiario generado; y asientos manuales aprobados para contabilizar transferencias de bienes con base en resoluciones emitidas por la Dirección Nacional de Bienes del Estado.

**NOTA 60**

**12491 Equipo de Uso Militar no Bélico**

Asientos automáticos para contabilizar documentos de modificación a la ejecución de gastos por reversión y diferencial cambiario generado en pago en moneda extranjera.

**NOTA 61**

**12611 Equipo de Hogar/ Alojamiento**

Asientos automáticos para contabilizar documentos de modificación a la ejecución de gastos y asientos manuales aprobados para contabilizar reclasificación de cuentas contables, transferencias de bienes y donación de bienes no registrados en gestiones anteriores.

**NOTA 62**

**12621 Libros, Revistas y Otros Coleccionables**

Asientos manuales aprobados para contabilizar transferencias de bienes y compra de obras de arte con fondos del Fideicomiso de la Marina Mercante.

**NOTA 63**

**12651 Herramientas Mayores**

Asientos manuales aprobados para contabilizar reclasificación de cuentas contable, compra de bienes con fondos del Fideicomiso Sistema Tecnológico y Logístico y bienes no registrados en gestiones anteriores.

**NOTA 64**

**12661 Equipo para Laboratorio No Médico**

Asiento manual aprobado para contabilizar bienes donados por el Fideicomiso de Administración e Inversión para el Programa Nacional para la Reactivación del Sector Agroalimenticio de Honduras, a la Secretaría de Agricultura y Ganadería.

**NOTA 65**

**12811 Construcciones y Mejoras en Bienes de Dominio Privado**

Ejecución de los objetos de gasto que está relacionado a gasto corriente, y se contabilizan en la cuenta contable de gasto correspondiente y asientos manuales para contabilizar reclasificación de cuentas contables y construcción de centros de Ciudad Mujer que fueron ejecutados con fondos del Fideicomiso de Inversiones y Asignaciones (FINA).

**NOTA 66**

**12821 Construcciones y Mejoras de Bienes de Dominio Público**

Ejecución de los objetos de gasto que está relacionado a gasto corriente, y se contabilizan en la cuenta contable de gasto correspondiente y asiento manual para contabilizar reclasificación de cuentas contables y estimaciones de obras no registradas en gestiones anteriores.

**NOTA 67**

**12911 Activos Intangibles**

Asientos automáticos para contabilizar documentos de modificación a la ejecución de gastos y asientos manuales aprobados para contabilizar reclasificación de cuentas contables y bienes no registrados en gestiones anteriores.

**NOTA 68**

**21235 Préstamos Internos de Empresas Públicas Financieras a Corto Plazo**

Asientos automáticos para contabilizar documentos de Ejecución de Gastos de Operación Contable, por registro del “Convenio de Crédito entre el Banco Central de Honduras y el Gobierno de la República, por Intermedio de la Secretaría de Estado en el Despacho de Finanzas”; y asiento manual para contabilizar reclasificación de auxiliares contables.

**NOTA 69**

**22211 Títulos y Valores de Deuda Pública Interna de Largo Plazo**

Asientos automáticos para contabilizar documentos de modificación a la ejecución de gastos y asientos manuales aprobados para contabilizar reclasificación de auxiliares contables, intereses devengados y fluctuación cambiaria de colocación en dólares y colocación indexada a la tasa de inflación.

**NOTA 70**

**22221 Préstamos Internos del Sector Privado de Largo Plazo**

Asientos manuales aprobados para contabilizar reclasificación de auxiliares contables y saldo de proveniente de préstamos contratados por el Comité Técnico del Fideicomiso para la Administración del Fondo de Protección y Seguridad Poblacional, con base en el informe remitido por el fiduciario Banco Central de Honduras.

**NOTA 71**

**22231 Préstamos Internos de la Administración Central de Largo Plazo**

Asientos automáticos para contabilizar documentos de modificaciones a la ejecución de gastos y asientos manuales aprobados para contabilizar reclasificación de auxiliares contables.

**NOTA 72**

**22235 Préstamos Internos de Empresas Públicas Financieras de Largo Plazo**

Asientos manuales aprobados para contabilizar reclasificación de auxiliares contables y fluctuación cambiaria de préstamo contratado en moneda extranjera.

**NOTA 73**

**22242 Préstamos del Sector Externo de Largo Plazo**

Asientos automáticos para contabilizar documentos de modificaciones a la ejecución de gastos y asientos manuales aprobados para contabilizar fluctuación cambiaria generada por la revaluación de los Préstamos contratados en moneda extranjera.

**NOTA 74**

**22611 Alivios Externos**

Asientos automáticos para contabilizar documentos de modificaciones a la ejecución de gastos y asientos manuales aprobados para contabilizar fluctuación cambiaria generada por la revaluación de los Préstamos contratados en moneda extranjera.

**NOTA 75**

**61111 Sueldos y Salarios**

Asientos automáticos para contabilizar documentos de modificaciones a la ejecución de gastos y asientos manuales aprobados para contabilizar ejecución financiera del fideicomiso Sistema tecnológico y Logístico.

**NOTA 76**

**61112 Contribuciones Patronales**

Asientos manuales aprobados para contabilizar ejecución financiera del fideicomiso Sistema tecnológico y Logístico.

**NOTA 77**

**61113 Prestaciones Sociales**

Asientos manuales aprobados para contabilizar ejecución financiera del fideicomiso Sistema tecnológico y Logístico.

**NOTA 78**

**61211 Servicios Básicos**

Asientos manuales aprobados para contabilizar ejecución financiera del fideicomiso Sistema tecnológico y Logístico y regularización de gastos ejecutados con fondos propios en el Hospital Enrique Aguilar Cerrato.

**NOTA 79**

**61221 Alquileres y Derechos**

Asientos manuales aprobados para contabilizar ejecución financiera del fideicomiso Sistema tecnológico y Logístico y regularización de gastos ejecutados con fondos propios en la Región Metropolitana de Tegucigalpa.

**NOTA 80**

**61231 Mantenimiento y Reparación de Bienes**

Asientos manuales aprobados para contabilizar ejecución financiera del fideicomiso Sistema tecnológico y Logístico y regularización de gastos ejecutados con fondos propios en diferentes Hospitales y regiones departamentales de la Secretaría de Salud.

**NOTA 81**

**61241 Mantenimiento y Reparación de Maquinaria y Equipo**

Asientos manuales aprobados para contabilizar ejecución financiera del fideicomiso Sistema tecnológico y Logístico y regularización de gastos ejecutados con fondos propios en diferentes Hospitales y regiones departamentales de la Secretaría de Salud.

**NOTA 82**

**61251 Servicios Técnicos y Profesionales**

Asientos manuales aprobados para contabilizar ejecución financiera del fideicomiso Sistema tecnológico y Logístico y regularización de gastos ejecutados con fondos propios en el Instituto Nacional del Tórax.

**NOTA 83**

**61261 Servicios Comerciales y Financieros**

Asientos automáticos para contabilizar documentos de modificaciones a la ejecución de gastos y asientos manuales aprobados para contabilizar débitos de ajuste por comisiones bancarias pagadas al BCH y ejecución financiera de los Fideicomisos: Sistema tecnológico y Logístico, Marina Mercante y Fideicomiso Temporal para la Administración del Fondo de Protección y Seguridad Poblacional.

**NOTA 84**

**61271 Pasajes, Viáticos y otros Gastos de Viaje**

Asientos manuales aprobados para contabilizar ejecución financiera del fideicomiso sistema tecnológico y logístico y regularización de gastos ejecutados con fondos propios en diferentes regiones departamentales de la Secretaría de Salud.

**NOTA 85**

**61281 Impuestos**

Asientos manuales aprobados para contabilizar ejecución financiera de los fideicomisos marina mercante y sistema tecnológico y logístico y registros de reclasificación de auxiliares contables.



**NOTA 86**

**61282 Derechos y Tasas**

Asientos manuales aprobados para contabilizar la ejecución financiera del fideicomiso Sistema Tecnológico y Logístico y regularización de gastos ejecutados con fondos propios en diferentes Hospitales y regiones departamentales de la Secretaría de Salud.

**NOTA 87**

**61285 Gastos Judiciales**

Asientos manuales aprobados para contabilizar la ejecución financiera del fideicomiso Sistema Tecnológico y Logístico.

**NOTA 88**

**61291 Otros Servicios no Personales**

Asientos manuales aprobados para contabilizar la ejecución financiera de los fideicomisos: Sistema Tecnológico y Logístico, Marina Mercante y Apoyo para la Vivienda y Sector Informal de la Economía.

**NOTA 89**

**61311 Productos Alimenticios, Agropecuarios y Forestales**

Asientos manuales aprobados para contabilizar el consumo de productos alimenticios, agropecuarios y forestales y para contabilizar la ejecución financiera del fideicomiso Sistema Tecnológico y Logístico y regularización de gastos ejecutados con fondos propios en diferentes Hospitales y regiones departamentales de la Secretaría de Salud.

**NOTA 90**

**61312 Textiles y Vestuarios**

Asientos manuales aprobados para contabilizar el consumo de textiles y vestuario y para contabilizar la ejecución financiera del fideicomiso Sistema Tecnológico y Logístico y regularización de gastos ejecutados con fondos propios en diferentes Hospitales y regiones departamentales de la Secretaría de Salud.

**NOTA 91**

**61313 Productos de Papel, Cartón e Impresos**

Asientos manuales aprobados para contabilizar el consumo de productos de papel, cartón e impresos y para contabilizar la ejecución financiera del fideicomiso Sistema Tecnológico y Logístico y regularización de gastos ejecutados con fondos propios en diferentes Hospitales y regiones departamentales de la Secretaría de Salud.

**NOTA 92**

**61314 Productos de Cuero y Caucho**

Asientos manuales aprobados para contabilizar el consumo de productos de cuero y caucho y para contabilizar la ejecución financiera del fideicomiso Sistema Tecnológico y Logístico y regularización de gastos ejecutados con fondos propios en diferentes Hospitales y regiones departamentales de la Secretaría de Salud.

**NOTA 93**

**61315 Productos Químicos**

Asientos manuales aprobados para contabilizar el consumo de productos químicos y para contabilizar la ejecución financiera del fideicomiso Sistema Tecnológico y Logístico y regularización de gastos ejecutados con fondos propios en diferentes Hospitales y regiones departamentales de la Secretaría de Salud.

**NOTA 94**

**61316 Productos Farmacéuticos y Medicinales**

Asientos manuales aprobados para contabilizar el consumo de productos farmacéuticos y medicinales y regularización de gastos ejecutados con fondos propios en diferentes Hospitales y regiones departamentales de la Secretaría de Salud.

**NOTA 95**

**61317 Productos Metálicos**

Asientos manuales aprobados para contabilizar el consumo de productos metálicos y para contabilizar la ejecución financiera del fideicomiso Sistema Tecnológico y Logístico y regularización de gastos ejecutados con fondos propios en diferentes Hospitales y regiones departamentales de la Secretaría de Salud.

**NOTA 96**

**61318 Productos Minerales no Metálicos**

Asientos manuales aprobados para contabilizar el consumo de productos minerales no metálicos y para contabilizar la ejecución financiera del fideicomiso Sistema Tecnológico y Logístico y regularización de gastos ejecutados con fondos propios en diferentes Hospitales y regiones departamentales de la Secretaría de Salud.

**NOTA 97**

**61321 Elementos de Limpieza y Aseo Personal**

Asientos manuales aprobados para contabilizar el consumo de elementos de limpieza y aseo personal y para contabilizar la ejecución financiera del fideicomiso Sistema Tecnológico y Logístico y regularización de gastos ejecutados con fondos propios en diferentes Hospitales y regiones departamentales de la Secretaría de Salud.

**NOTA 98**

**61322 Útiles de Escritorio, Oficina y Enseñanza**

Asientos manuales aprobados para contabilizar el consumo de útiles de escritorio, oficina y enseñanza y para contabilizar la ejecución financiera del fideicomiso Sistema Tecnológico y Logístico y regularización de gastos ejecutados con fondos propios en diferentes Hospitales y regiones departamentales de la Secretaría de Salud.

**NOTA 99**

**61323 Útiles y Materiales Eléctricos**

Asientos manuales aprobados para contabilizar el consumo de útiles y materiales eléctricos y para contabilizar la ejecución financiera del fideicomiso Sistema Tecnológico y Logístico y regularización de gastos ejecutados con fondos propios en diferentes Hospitales y regiones departamentales de la Secretaría de Salud.

**NOTA 100**

**61324 Utensilios de Cocina y Comedor**

Asientos manuales aprobados para contabilizar el consumo de Utensilios de Cocina y Comedor y para contabilizar la ejecución financiera del fideicomiso Sistema Tecnológico y Logístico.

**NOTA 101**

**61325 Instrumental, Materiales y Suministros Médicos**

Asiento manual para contabilizar el consumo de instrumental, materiales y suministros médicos y regularización de gastos ejecutados con fondos propios en diferentes Hospitales y regiones departamentales de la Secretaría de Salud.

**NOTA 102**

**61326 Repuestos y Accesorios**

Asientos manuales aprobados para contabilizar el consumo de repuestos y accesorios y para contabilizar la ejecución financiera del fideicomiso Sistema Tecnológico y Logístico y regularización de gastos ejecutados con fondos propios en diferentes Hospitales y regiones departamentales de la Secretaría de Salud.

**NOTA 103**

**61328 Útiles Deportivos, Recreativos y de Rescate**

Asientos manuales aprobados para contabilizar el consumo de útiles deportivos, recreativos y de rescate.

**NOTA 104**

**61671 Deterioro de Inversiones de Fideicomiso**

Asientos manuales aprobados para contabilizar la ejecución financiera del Fideicomiso Marina Mercante.

**NOTA 105**

**61715 Pérdidas en Diferencias de Cambio**

Asientos manuales aprobados para contabilizar la fluctuación cambiaria generada por la revaluación de cuentas bancarias, colocaciones de bonos y préstamos contratados en moneda extranjera.

**NOTA 106**

**61911 Baja de Activos Fijos**

Asientos manuales aprobados para contabilizar pérdidas por descargos definitivos de bienes, realizados por las Instituciones de la Administración Central, con base en resoluciones emitidas por la Dirección Nacional de Bienes del Estado.

**NOTA 107**

**62211 Intereses de Préstamos del Sector Privado de Corto Plazo**

Asiento manual aprobado para contabilizar la ejecución financiera del Fideicomiso Temporal para la Administración del Fondo de Protección y Seguridad Poblacional.

**NOTA 108**

**63211 Intereses de Préstamos del Sector Privado de Largo Plazo**

Asientos manuales aprobados para contabilizar capitalización de intereses devengados de préstamos bancarios contratados por el Comité Técnico del Fideicomiso para la Administración del Fondo de Protección y Seguridad Poblacional, con base en el proceso de renegociación de los mismos.

**NOTA 109**

**63231 Comisiones y Gastos de Endeudamiento Público de Largo Plazo**

Asientos manuales para contabilizar reclasificaciones de cuentas y auxiliares contables.

**NOTA 110**

**64123 Donaciones Corrientes a Gobiernos Externos**

Asientos manuales aprobados para contabilizar la ejecución financiera del fideicomiso sistema tecnológico y logístico.

**NOTA 111**

**64311 Transferencias Corrientes a la Administración Central**

Asiento manual para contabilizar la ejecución financiera del Fideicomiso Temporal para la Administración del Fondo de Protección y Seguridad Poblacional.

**NOTA 112**

**64316 Transferencias Corrientes a Empresas Públicas No Financieras**

Asiento manual para contabilizar la ejecución financiera del Fideicomiso Temporal para la Administración del Fondo de Protección y Seguridad Poblacional.

**NOTA 113**

**64321 Transferencias a Organismos Internacionales**

Asiento manual aprobado para contabilizar la ejecución financiera del fideicomiso Sistema Tecnológico y Logístico.

**NOTA 114**

**64332 Transferencias Corrientes para Becas y Beneficios Especiales**

Asientos automáticos para contabilizar documentos de modificaciones a la ejecución de gastos (F-07).

**NOTA 115**

**64333 Transferencias Corrientes para Prestaciones de Asistencia Social**

Asientos manuales aprobados para contabilizar ejecución financiera del Fideicomiso Sistema Tecnológico y Logístico.

**NOTA 116**

**64412 Transferencias de Capital a Instituciones Descentralizadas**

Asiento manual aprobado para registrar transferencia de Bienes a la Universidad Nacional de Agricultura, según resolución emitida por la Dirección Nacional de Bienes del Estado.

**NOTA 117**

**64416 Transferencias de Capital a Empresas Públicas No Financieras**

Asiento manual aprobado para corregir operación de traspaso entre cuentas registrado con la tasa de cambio incorrecta.

**NOTA 118**

**64418 Transferencias de Capital a Gobiernos Locales**


Asientos manuales aprobados para registrar transferencia de Bienes del Fondo Hondureño de Inversión Social a las Municipalidades de Yauyupe, departamento de El Paraíso y Dolores, departamento de Intibucá.

**NOTA 119**

**65191 Gastos Pendientes de Regularizar por Liquidación de Fideicomisos**

Asientos manuales aprobados para contabilizar reclasificación de saldos de documentos de Ejecución de Gastos (F-01) de Operación Contable, pendientes de regularizar por parte de las instituciones beneficiarias, con base en el artículo 30 del Acuerdo No.480-2022 que contiene las Normas para el Cierre Contable del ejercicio fiscal 2022.

**TEGUCIGALPA M.D.C. 22 DE MARZO 2023**

**FIRMA:** 

**NOMBRE:**

**CONTADOR GENERAL DE LA REPÚBLICA**