

# ÍNDICE

i. <b>REGIÓN NORTE</b> .....	3
– <b>ESTADO DE SITUACIÓN FINANCIERA</b> .....	4
– <b>ESTADO DE RENDIMIENTO FINANCIERO</b> .....	8
• <b>DEPARTAMENTO DE ATLÁNTIDA</b> .....	12
– <b>MUNICIPALIDAD DE EL PORVENIR</b> .....	13
– <b>MUNICIPALIDAD DE ESPARTA</b> .....	17
– <b>MUNICIPALIDAD DE JUTIAPA</b> .....	20
– <b>MUNICIPALIDAD DE LA MASICA</b> .....	23
– <b>MUNICIPALIDAD DE SAN FRANCISCO</b> .....	27
– <b>MUNICIPALIDAD DE TELA</b> .....	30
– <b>MUNICIPALIDAD DE ARIZONA</b> .....	35
• <b>DEPARTAMENTO DE COLON</b> .....	39
– <b>MUNICIPALIDAD DE TRUJILLO</b> .....	40
– <b>MUNICIPALIDAD DE BALFATE</b> .....	43
– <b>MUNICIPALIDAD DE IRIONA</b> .....	46
– <b>MUNICIPALIDAD DE LIMÓN</b> .....	49
– <b>MUNICIPALIDAD DE SABÁ</b> .....	52
– <b>MUNICIPALIDAD DE SANTA ROSA DE AGUÁN</b> .....	56
– <b>MUNICIPALIDAD DE SONAGUERA</b> .....	59
– <b>MUNICIPALIDAD DE TOCOA</b> .....	62
– <b>MUNICIPALIDAD DE BONITO ORIENTAL</b> .....	66
– <b>MUNICIPALIDAD DE SANTA FE</b> .....	70
• <b>DEPARTAMENTO DE CORTÉS</b> .....	73
– <b>MUNICIPALIDAD DE SAN PEDRO SULA</b> .....	74
– <b>MUNICIPALIDAD DE CHOLOMA</b> .....	77
– <b>MUNICIPALIDAD DE OMOA</b> .....	81
– <b>MUNICIPALIDAD DE PIMIENTA</b> .....	84
– <b>MUNICIPALIDAD DE POTRERILLOS</b> .....	87
– <b>MUNICIPALIDAD DE SAN ANTONIO DE CORTÉS</b> .....	91
– <b>MUNICIPALIDAD DE SAN FRANCISCO DE YOJOA</b> .....	94
– <b>MUNICIPALIDAD DE SAN MANUEL</b> .....	97
– <b>MUNICIPALIDAD DE SANTA CRUZ DE YOJOA</b> .....	100
– <b>MUNICIPALIDAD DE VILLANUEVA</b> .....	104
– <b>MUNICIPALIDAD DE LA LIMA</b> .....	107
• <b>DEPARTAMENTO DE YORO</b> .....	110
– <b>MUNICIPALIDAD DE YORO</b> .....	111

–	<b>MUNICIPALIDAD DE ARENAL</b> .....	114
–	<b>MUNICIPALIDAD DE EL NEGRITO</b> .....	118
–	<b>MUNICIPALIDAD DE EL PROGRESO</b> .....	123
–	<b>MUNICIPALIDAD DE MORAZÁN</b> .....	127
–	<b>MUNICIPALIDAD DE OLANCHITO</b> .....	130
–	<b>MUNICIPALIDAD DE SANTA RITA</b> .....	134
–	<b>MUNICIPALIDAD DE SULACO</b> .....	137
–	<b>MUNICIPALIDAD DE VICTORIA</b> .....	141
–	<b>MUNICIPALIDAD DE YORITO</b> .....	144
–	<b>MUNICIPALIDAD DE JOCÓN</b> .....	147
•	<b>DEPARTAMENTO DE GRACIAS A DIOS</b> .....	151
–	<b>MUNICIPALIDAD DE AHUAS</b> .....	152
–	<b>MUNICIPALIDAD PUERTO LEMPIRA</b> .....	156
–	<b>MUNICIPALIDAD DE VILLEDA MORALES</b> .....	159
•	<b>DEPARTAMENTO DE ISLAS DE LA BAHÍA</b> .....	162
–	<b>MUNICIPALIDAD DE ROATÁN</b> .....	163
–	<b>MUNICIPALIDAD DE GUANAJA</b> .....	168
–	<b>MUNICIPALIDAD DE JOSÉ SANTOS GUARDIOLA</b> .....	171
–	<b>MUNICIPALIDAD DE UTILA</b> .....	175



# ***REGIÓN NORTE***

# ***ESTADO DE SITUACIÓN FINANCIERA***

ESTADO DE SITUACIÓN FINANCIERA CONSOLIDADO  
ALCALDÍAS POR DEPARTAMENTO - REGIÓN NORTE  
AL 31 DE DICIEMBRE DEL 2022  
( Valores en lempiras )

Cta.	Descripción	ATLÁNTIDA	COLON	CORTÉS	GRACIAS A DIOS	ISLAS DE LA BAHÍA	YORO	TOTAL CONSOLIDADO
<b>1</b>	<b>ACTIVO</b>							
<b>11</b>	<b>Activo Corriente</b>							
<b>111</b>	<b>Efectivo y Equivalentes</b>	<b>66,770,908.35</b>	<b>64,493,588.88</b>	<b>749,481,459.85</b>	<b>9,336,694.57</b>	<b>89,516,708.68</b>	<b>114,912,649.83</b>	<b>1,094,512,010.16</b>
1111	Caja	0.00	74,484.11	1,121,569.48	0.00	0.00	1,177,949.33	2,374,002.92
1112	Bancos	66,770,908.35	64,419,104.77	748,359,890.37	9,336,694.57	89,516,708.68	113,734,700.50	1,092,138,007.24
<b>112</b>	<b>Inversiones Financieras Corrientes</b>	<b>0.00</b>	<b>0.00</b>	<b>1,204,346.30</b>	<b>0.00</b>	<b>0.00</b>	<b>0.00</b>	<b>1,204,346.30</b>
1121	Títulos y Valores de Corto Plazo	0.00	0.00	1,204,346.30	0.00	0.00	0.00	1,204,346.30
<b>113</b>	<b>Cuentas a Cobrar Corrientes</b>	<b>206,722,829.77</b>	<b>15,000.00</b>	<b>4,138,376,883.17</b>	<b>5,489,855.75</b>	<b>5,000.00</b>	<b>1,254,167,643.23</b>	<b>5,604,777,211.92</b>
1131	Cuentas a Cobrar Corrientes	178,883,170.20	0.00	4,008,944,060.09	167,920.00	0.00	1,252,663,848.97	5,440,658,999.26
1132	Transferencias y Otras Cuentas por Cobrar	26,773,325.29	0.00	5,135,002.80	5,321,935.75	0.00	0.00	37,230,263.84
1133	Documentos y Efectos por Cobrar	0.00	0.00	58,731,467.07	0.00	0.00	0.00	58,731,467.07
1136	Otros Anticipos	1,066,334.28	15,000.00	65,566,353.21	0.00	5,000.00	1,503,794.26	68,156,481.75
<b>114</b>	<b>Fondos en Fideicomiso</b>	<b>0.00</b>	<b>0.00</b>	<b>8,397,759.60</b>	<b>0.00</b>	<b>0.00</b>	<b>0.00</b>	<b>8,397,759.60</b>
1141	Fondos en Fideicomiso	0.00	0.00	8,397,759.60	0.00	0.00	0.00	8,397,759.60
<b>115</b>	<b>Inventarios</b>	<b>0.00</b>	<b>0.00</b>	<b>14,221,796.26</b>	<b>0.00</b>	<b>0.00</b>	<b>0.00</b>	<b>14,221,796.26</b>
1151	Bienes Inventariables	0.00	0.00	14,221,796.26	0.00	0.00	0.00	14,221,796.26
<b>116</b>	<b>Otros Activos Corrientes</b>	<b>65,054.33</b>	<b>500,000.00</b>	<b>185,136.29</b>	<b>13,000.00</b>	<b>0.00</b>	<b>129,191.35</b>	<b>892,381.97</b>
1161	Otros Activos Corrientes	0.00	0.00	185,136.29	0.00	0.00	0.00	185,136.29
1162	Activos pendientes de Liquidar	65,054.33	500,000.00	0.00	13,000.00	0.00	129,191.35	707,245.68
	<b>TOTAL DEL ACTIVO CORRIENTE</b>	<b>273,558,792.45</b>	<b>65,008,588.88</b>	<b>4,911,867,381.47</b>	<b>14,839,550.32</b>	<b>89,521,708.68</b>	<b>1,369,209,484.41</b>	<b>6,724,005,506.21</b>
<b>12</b>	<b>Activo no Corriente</b>							
<b>123</b>	<b>Propiedad, Planta y Equipo No Concesionado</b>	<b>341,676,323.82</b>	<b>157,051,487.13</b>	<b>9,018,770,496.83</b>	<b>50,853,370.67</b>	<b>242,731,305.45</b>	<b>429,359,335.90</b>	<b>10,240,442,319.80</b>
1231	Tierras y Terrenos	216,435,483.31	90,264,710.75	7,823,068,409.71	34,145,144.25	135,780,268.77	119,193,735.25	8,418,887,752.04
1232	Edificios	87,433,358.03	65,404,066.71	1,195,603,821.92	16,256,685.82	106,951,036.68	305,217,855.34	1,776,866,824.50
1233	Viviendas para el Personal	23,340,583.05	890,214.08	0.00	451,540.60	0.00	4,822,345.06	29,504,682.79
1234	Bienes Históricos y Cultura	0.00	0.00	0.00	0.00	0.00	0.00	0.00
1235	Instalaciones	14,466,899.43	492,495.59	98,265.20	0.00	0.00	125,400.25	15,183,060.47
<b>124</b>	<b>Maquinaria y Equipo</b>	<b>84,201,152.43</b>	<b>45,781,263.19</b>	<b>716,412,078.38</b>	<b>8,257,542.96</b>	<b>115,471,125.28</b>	<b>109,496,962.20</b>	<b>1,079,620,124.44</b>
1241	Equipos de Oficina	13,978,752.12	11,770,306.79	178,317,699.37	1,603,669.51	6,227,612.96	35,549,420.62	247,447,461.37
1242	Equipos Médicos y Sanitarios	980,900.01	2,371,612.86	11,910,449.96	392,238.62	0.00	4,013,214.27	19,668,415.72
1243	Equipos Educativos y Recreativos	99,065.98	385,020.00	3,476,086.56	0.00	0.00	1,125,312.13	5,085,484.67
1244	Equipos de Transporte	12,322,453.54	21,080,562.70	202,056,600.81	2,861,590.98	55,399,623.89	28,828,897.18	322,549,729.10
1245	Equipos de Producción	48,468,429.54	1,632,806.86	159,132,390.62	3,075,897.17	47,317,591.78	29,620,568.22	289,247,684.19
1246	Equipos de Comunicaciones	88,779.00	704,331.53	81,005,436.94	26,700.00	435,943.14	636,152.15	82,897,342.76
1247	Equipos de Informática	7,479,710.23	7,698,531.14	72,494,802.11	277,446.68	5,917,553.51	8,685,954.03	102,553,997.70
1248	Equipo de Seguridad	783,062.01	138,091.31	8,018,612.01	20,000.00	172,800.00	1,037,443.60	10,170,008.93
<b>126</b>	<b>Otros Bienes</b>	<b>3,664,002.94</b>	<b>6,422,527.78</b>	<b>7,762,080.38</b>	<b>92,620.00</b>	<b>2,711,083.40</b>	<b>2,226,878.69</b>	<b>22,879,193.19</b>
1261	Equipo de Hogar /Alojamiento	489,202.92	725,010.28	346,206.85	37,250.00	94,929.64	583,940.15	2,276,539.84
1262	Libros, Revistas y Otros Coleccionables	506,619.00	1,199.99	484,500.00	28,000.00	0.00	102,595.08	1,122,914.07
1264	Bienes por Adquirir	0.00	0.00	0.00	0.00	0.00	0.00	0.00
1265	Herramientas Mayores	2,668,181.02	5,696,317.51	6,931,373.53	27,370.00	2,616,153.76	1,540,343.46	19,479,739.28
<b>127</b>	<b>Bienes de Dominio Público</b>	<b>64,000,692.10</b>	<b>324,954,926.03</b>	<b>3,088,074,880.31</b>	<b>0.00</b>	<b>3,136,951.22</b>	<b>537,188,975.31</b>	<b>4,017,356,424.97</b>
1272	Obras Urbanísticas	10,460,139.35	32,807,909.49	2,061,316,573.65	0.00	860,213.67	96,306,817.43	2,201,751,653.59
1273	Obras Hidráulicas	134,227.77	86,900,339.35	87,086,188.27	0.00	0.00	346,290,626.17	520,411,381.56
1274	Carreteras, Calles y Puentes	53,406,324.98	205,246,677.19	939,672,118.39	0.00	2,276,737.55	94,591,531.71	1,295,193,389.82

Cta.	Descripción	ATLÁNTIDA	COLON	CORTÉS	GRACIAS A DIOS	ISLAS DE LA BAHÍA	YORO	TOTAL CONSOLIDADO
<b>128</b>	<b>Construcciones</b>	<b>280,266,595.55</b>	<b>347,227,586.04</b>	<b>4,131,744,682.30</b>	<b>49,338,366.60</b>	<b>686,180,828.93</b>	<b>334,931,716.44</b>	<b>5,829,689,775.86</b>
1281	Construcciones y Mejoras en Bienes de Dominio Privado	76,439,789.62	118,345,476.96	2,785,777,995.74	20,511,157.30	73,989,122.91	129,009,190.01	3,204,072,732.54
1282	Construcciones y Mejoras de Bienes de Dominio Público	203,826,805.93	228,882,109.08	1,345,966,686.56	28,827,209.30	612,191,706.02	205,922,526.43	2,625,617,043.32
<b>129</b>	<b>Activos Inmateriales</b>	<b>0.00</b>	<b>3,961,109.70</b>	<b>79,256,680.59</b>	<b>0.00</b>	<b>0.00</b>	<b>31,553.99</b>	<b>83,249,344.28</b>
1291	Activos Intangibles	0.00	3,961,109.70	79,256,680.59	0.00	0.00	31,553.99	83,249,344.28
<b>13</b>	<b>Activos en Concesión</b>							
<b>14</b>	<b>Bienes por Depreciar</b>							
<b>15</b>	<b>Propiedades de Inversión</b>							
<b>151</b>	<b>Propiedades de Inversión</b>	<b>0.00</b>	<b>0.00</b>	<b>107,653,681.15</b>	<b>0.00</b>	<b>0.00</b>	<b>0.00</b>	<b>107,653,681.15</b>
1511	Tierras y Terrenos	0.00	0.00	107,653,681.15	0.00	0.00	0.00	107,653,681.15
	<b>TOTAL DEL ACTIVO NO CORRIENTE</b>	<b>773,808,766.84</b>	<b>885,398,899.87</b>	<b>17,149,674,579.94</b>	<b>108,541,900.23</b>	<b>1,050,231,294.28</b>	<b>1,413,235,422.53</b>	<b>21,380,890,863.69</b>
	<b>TOTAL DEL ACTIVO</b>	<b>1,047,367,559.29</b>	<b>950,407,488.75</b>	<b>22,061,541,961.41</b>	<b>123,381,450.55</b>	<b>1,139,753,002.96</b>	<b>2,782,444,906.94</b>	<b>28,104,896,369.90</b>
<b>2</b>	<b>PASIVO</b>							
<b>21</b>	<b>PASIVO CORRIENTE</b>							
<b>211</b>	<b>Cuentas por Pagar</b>	<b>31,197,656.38</b>	<b>16,801,723.64</b>	<b>638,810,248.57</b>	<b>526,710.03</b>	<b>4,503,572.09</b>	<b>121,592,566.52</b>	<b>813,432,477.23</b>
2111	Cuentas por Pagar	370,913.35	15,481,105.37	466,664,823.09	0.00	10,000.00	119,825,678.44	602,352,520.25
2112	Remuneraciones por Pagar	252,703.40	797,535.69	13,129,424.13	526,710.03	19,854.79	50,881.38	14,777,109.42
2113	Aportes y Retenciones por Pagar	17,689,103.63	496,532.58	25,098,888.36	0.00	4,454,555.30	1,229,860.30	48,968,940.17
2114	Cargas Fiscales	15,928.83	0.00	6,801,700.40	0.00	0.00	0.00	6,817,629.23
2115	Donaciones, Transferencias y Subsidios por Pagar	1,752,700.34	26,550.00	6,193,735.64	0.00	19,162.00	408,136.31	8,400,284.29
2116	Deuda Pública Interna por Pagar	11,116,306.83	0.00	0.00	0.00	0.00	0.00	11,116,306.83
2118	Devoluciones por Pagar	0.00	0.00	2,619,546.76	0.00	0.00	0.00	2,619,546.76
2119	Otras Cuentas por Pagar	0.00	0.00	118,302,130.19	0.00	0.00	78,010.09	118,380,140.28
<b>212</b>	<b>Endeudamiento de Corto Plazo</b>	<b>0.00</b>	<b>0.00</b>	<b>32,926,989.73</b>	<b>0.00</b>	<b>0.00</b>	<b>277,004.77</b>	<b>33,203,994.50</b>
2121	Documentos Comerciales de Corto Plazo	0.00	0.00	3,499,960.00	0.00	0.00	0.00	3,499,960.00
2124	Préstamos Internos del Sector Privado de Corto Plazo	0.00	0.00	13,935,703.98	0.00	0.00	277,004.77	14,212,708.75
2125	Financiamientos del Sector Externo de Corto Plazo	0.00	0.00	15,491,325.75	0.00	0.00	0.00	15,491,325.75
<b>213</b>	<b>Fondos de Terceros</b>	<b>165,940.78</b>	<b>0.00</b>	<b>55,264.99</b>	<b>0.00</b>	<b>0.00</b>	<b>0.00</b>	<b>221,205.77</b>
2131	Fondos de Terceros en Custodia y Garantía	165,940.78	0.00	55,264.99	0.00	0.00	0.00	221,205.77
<b>214</b>	<b>Cuentas por Pagar Ejercicios Anteriores</b>	<b>56,663,439.79</b>	<b>4,271,542.06</b>	<b>0.00</b>	<b>0.00</b>	<b>3,394,592.74</b>	<b>0.00</b>	<b>64,329,574.59</b>
2141	Cuentas por Pagar Ejercicios Anteriores	0.00	4,271,542.06	0.00	0.00	0.00	0.00	4,271,542.06
2144	Cargas Fiscales por Pagar de Ejercicios Anteriores	56,663,439.79	0.00	0.00	0.00	0.00	0.00	56,663,439.79
2147	Deuda Pública Interna por Pagar de Ejercicios Anteriores	0.00	0.00	0.00	0.00	3,394,592.74	0.00	3,394,592.74
	<b>TOTAL DEL PASIVO CORRIENTE</b>	<b>88,027,036.95</b>	<b>21,073,265.70</b>	<b>671,792,503.29</b>	<b>526,710.03</b>	<b>7,898,164.83</b>	<b>121,869,571.29</b>	<b>911,187,252.09</b>
<b>22</b>	<b>Pasivo no Corriente</b>							
<b>221</b>	<b>Deudas de Largo Plazo</b>	<b>0.00</b>	<b>0.00</b>	<b>189,802,836.75</b>	<b>0.00</b>	<b>0.00</b>	<b>0.00</b>	<b>189,802,836.75</b>
2211	Deudas de Largo Plazo	0.00	0.00	189,802,836.75	0.00	0.00	0.00	189,802,836.75
<b>222</b>	<b>Endeudamiento de Largo Plazo</b>	<b>217,128,300.31</b>	<b>11,356,803.39</b>	<b>3,847,166,219.49</b>	<b>0.00</b>	<b>6,341,505.82</b>	<b>22,317,942.92</b>	<b>4,104,310,771.93</b>
2222	Préstamos Internos del Sector Privado de Largo Plazo	217,128,300.31	11,356,803.39	3,184,755,590.95	0.00	6,341,505.82	13,801,674.05	3,433,383,874.52
2224	Deuda Pública Externa	0.00	0.00	662,410,628.54	0.00	0.00	8,516,268.87	670,926,897.41
<b>223</b>	<b>Otros Pasivos no Corrientes</b>	<b>0.00</b>	<b>0.00</b>	<b>3,935,722,139.93</b>	<b>0.00</b>	<b>0.00</b>	<b>0.00</b>	<b>3,935,722,139.93</b>
2231	Otros Pasivos no Corrientes	0.00	0.00	3,935,722,139.93	0.00	0.00	0.00	3,935,722,139.93
<b>225</b>	<b>Fondos en Fidecomiso</b>	<b>0.00</b>	<b>0.00</b>	<b>2,500.00</b>	<b>0.00</b>	<b>0.00</b>	<b>0.00</b>	<b>2,500.00</b>
2251	Fondos en Fidecomiso	0.00	0.00	2,500.00	0.00	0.00	0.00	2,500.00
<b>23</b>	<b>Provisiones</b>							
	<b>TOTAL DEL PASIVO NO CORRIENTE</b>	<b>217,128,300.31</b>	<b>11,356,803.39</b>	<b>7,972,693,696.17</b>	<b>0.00</b>	<b>6,341,505.82</b>	<b>22,317,942.92</b>	<b>8,229,838,248.61</b>
	<b>TOTAL PASIVO</b>	<b>305,155,337.26</b>	<b>32,430,069.09</b>	<b>8,644,486,199.46</b>	<b>526,710.03</b>	<b>14,239,670.65</b>	<b>144,187,514.21</b>	<b>9,141,025,500.70</b>

Cta.	Descripción	ATLÁNTIDA	COLON	CORTÉS	GRACIAS A DIOS	ISLAS DE LA BAHÍA	YORO	TOTAL CONSOLIDADO
<b>3</b>	<b>PATRIMONIO</b>							
<b>31</b>	<b>Hacienda Pública</b>							
<b>311</b>	<b>Capital</b>	<b>0.00</b>	<b>0.00</b>	<b>598,079,676.29</b>	<b>0.00</b>	<b>0.00</b>	<b>0.00</b>	<b>598,079,676.29</b>
3111	Capital	0.00	0.00	598,079,676.29	0.00	0.00	0.00	598,079,676.29
<b>312</b>	<b>Reservas</b>	<b>0.00</b>	<b>0.00</b>	<b>1,676,149,951.09</b>	<b>0.00</b>	<b>0.00</b>	<b>0.00</b>	<b>1,676,149,951.09</b>
3121	Reservas	0.00	0.00	1,676,149,951.09	0.00	0.00	0.00	1,676,149,951.09
<b>314</b>	<b>Resultados</b>	<b>742,212,222.03</b>	<b>917,977,419.66</b>	<b>11,142,826,134.57</b>	<b>122,854,740.52</b>	<b>1,125,513,332.31</b>	<b>2,638,257,392.73</b>	<b>16,689,641,241.82</b>
3141	Resultados acumulados de ejercicios anteriores	742,247,464.59	824,018,069.51	10,003,786,851.03	95,336,749.85	1,006,009,070.41	2,570,392,169.34	15,241,790,374.73
3142	Resultados del ejercicio	-35,242.56	93,959,350.15	1,139,039,283.54	27,517,990.67	119,504,261.90	67,865,223.39	1,447,850,867.09
	<b>TOTAL PATRIMONIO</b>	<b>742,212,222.03</b>	<b>917,977,419.66</b>	<b>13,417,055,761.95</b>	<b>122,854,740.52</b>	<b>1,125,513,332.31</b>	<b>2,638,257,392.73</b>	<b>18,963,870,869.20</b>
	<b>TOTAL DEL PASIVO Y PATRIMONIO</b>	<b>1,047,367,559.29</b>	<b>950,407,488.75</b>	<b>22,061,541,961.41</b>	<b>123,381,450.55</b>	<b>1,139,753,002.96</b>	<b>2,782,444,906.94</b>	<b>28,104,896,369.90</b>


  
**GILMA LIZZETH ISCOA LICÓN**  
 Contadora General de la República

# ***ESTADO DE RENDIMIENTO FINANCIERO***

ESTADO DE RENDIMIENTO FINANCIERO CONSOLIDADO  
ALCALDÍAS POR DEPARTAMENTO - REGIÓN NORTE  
DEL 01 DE ENERO AL 31 DE DICIEMBRE DEL 2022  
( Valores en lempiras )

Cta.	Descripción	ATLÁNTIDA	COLON	CORTÉS	GRACIAS A DIOS	ISLAS DE LA BAHÍA	YORO	TOTAL CONSOLIDADO
<b>5</b>	<b>INGRESOS</b>							
<b>51</b>	<b>Ingresos Tributarios</b>	<b>103,852,620.16</b>	<b>115,129,995.27</b>	<b>3,123,466,221.92</b>	<b>4,853,305.89</b>	<b>118,253,307.89</b>	<b>198,106,923.96</b>	<b>3,663,662,375.09</b>
<b>512</b>	<b>Impuestos Gobiernos Locales</b>	<b>103,852,620.16</b>	<b>115,129,995.27</b>	<b>3,123,466,221.92</b>	<b>4,853,305.89</b>	<b>118,253,307.89</b>	<b>198,106,923.96</b>	<b>3,663,662,375.09</b>
5121	Impuestos Municipales	94,782,667.76	107,612,271.18	1,842,777,641.50	4,844,635.66	104,373,387.41	192,080,857.31	2,346,471,460.82
5122	Ingresos por Multas, Recargos e Intereses moratorios municipales	9,069,952.40	7,517,724.09	1,280,688,580.42	8,670.23	13,879,920.48	6,026,066.65	1,317,190,914.27
<b>52</b>	<b>Ingresos no Tributarios</b>	<b>62,235,312.98</b>	<b>41,094,250.92</b>	<b>321,341,099.14</b>	<b>1,802,479.13</b>	<b>162,879,575.75</b>	<b>263,929,719.75</b>	<b>853,282,437.67</b>
<b>521</b>	<b>Impuestos Indirectos</b>	<b>35,855.04</b>	<b>0.00</b>	<b>36,234,064.74</b>	<b>0.00</b>	<b>0.00</b>	<b>7,537.68</b>	<b>36,277,457.46</b>
5211	Tasas	0.00	0.00	28,003,742.39	0.00	0.00	0.00	28,003,742.39
5216	Otros no Tributarios	35,855.04	0.00	8,230,322.35	0.00	0.00	7,537.68	8,273,715.07
<b>523</b>	<b>Ingresos no Tributarios de Gobiernos Locales</b>	<b>62,199,457.94</b>	<b>41,094,250.92</b>	<b>285,107,034.40</b>	<b>1,802,479.13</b>	<b>162,879,575.75</b>	<b>263,922,182.07</b>	<b>817,004,980.21</b>
5231	Tasas	13,546,436.08	3,774,600.74	92,401,215.44	122,100.00	49,341,764.82	71,494,865.62	230,680,982.70
5232	Derechos	44,858,978.23	36,428,264.79	103,693,541.92	1,642,199.08	108,397,519.69	99,202,947.28	394,223,450.99
5233	Contribuciones	0.00	0.00	20,650,994.64	0.00	0.00	4,018,995.71	24,669,990.35
5234	Ingresos por Multas, Recargos e Intereses moratorios municipales	3,794,043.63	891,385.39	8,890,379.43	38,180.05	5,140,291.24	40,477,161.14	59,231,440.88
5235	Otros Ingresos No Tributarios de Gobiernos Locales	0.00	0.00	59,470,902.97	0.00	0.00	48,728,212.32	108,199,115.29
<b>53</b>	<b>Ingresos de Operación</b>	<b>26,352,830.45</b>	<b>7,208,493.74</b>	<b>200,589,442.02</b>	<b>94,660.32</b>	<b>60,813,302.59</b>	<b>21,314,433.38</b>	<b>316,373,162.50</b>
<b>531</b>	<b>Ingresos por Ventas</b>	<b>0.00</b>	<b>0.00</b>	<b>424,870.61</b>	<b>0.00</b>	<b>22,124.26</b>	<b>561,755.71</b>	<b>1,008,750.58</b>
5311	Venta de Bienes	0.00	0.00	424,870.61	0.00	22,124.26	561,755.71	1,008,750.58
<b>532</b>	<b>Venta de Servicios</b>	<b>26,292,482.06</b>	<b>7,208,493.74</b>	<b>200,162,155.01</b>	<b>94,660.32</b>	<b>60,791,178.33</b>	<b>20,752,677.67</b>	<b>315,301,647.13</b>
5321	Venta de Servicios	26,292,482.06	7,208,493.74	200,162,155.01	94,660.32	60,791,178.33	20,752,677.67	315,301,647.13
<b>533</b>	<b>Venta Bruta de Bienes y Servicios de Empresas Públicas</b>	<b>60,348.39</b>	<b>0.00</b>	<b>2,416.40</b>	<b>0.00</b>	<b>0.00</b>	<b>0.00</b>	<b>62,764.79</b>
5331	Venta Bruta de Bienes de Empresas Públicas	0.00	0.00	1,678.37	0.00	0.00	0.00	1,678.37
5332	Venta Bruta de Servicios de Empresas Públicas	60,348.39	0.00	738.03	0.00	0.00	0.00	61,086.42
<b>534</b>	<b>Ingresos Financieros</b>	<b>0.00</b>	<b>0.00</b>	<b>0.00</b>	<b>0.00</b>	<b>0.00</b>	<b>0.00</b>	<b>0.00</b>
5341	Intereses de Préstamos de Instituciones Financieras	0.00	0.00	0.00	0.00	0.00	0.00	0.00
<b>54</b>	<b>Ingresos de No Operación</b>	<b>2,863,314.31</b>	<b>2,027,383.14</b>	<b>140,374,838.33</b>	<b>224,961.45</b>	<b>1,672,577.83</b>	<b>3,269,608.91</b>	<b>150,432,683.97</b>
<b>541</b>	<b>Intereses</b>	<b>2,066,893.65</b>	<b>441,815.34</b>	<b>32,376,424.58</b>	<b>223,161.45</b>	<b>953,297.39</b>	<b>1,490,993.97</b>	<b>37,552,586.38</b>
5411	Intereses por Préstamos	0.00	0.00	0.00	0.00	0.00	0.00	0.00
5412	Intereses por Depósitos	2,066,893.65	441,815.34	32,376,424.58	223,161.45	953,297.39	1,490,993.97	37,552,586.38
<b>542</b>	<b>Alquileres</b>	<b>602,754.23</b>	<b>1,585,167.80</b>	<b>9,330,592.42</b>	<b>1,800.00</b>	<b>719,280.44</b>	<b>1,778,414.94</b>	<b>14,018,009.83</b>
5421	Alquileres	602,754.23	1,585,167.80	9,330,592.42	1,800.00	719,280.44	1,778,414.94	14,018,009.83
<b>543</b>	<b>Derechos sobre Bienes</b>	<b>193,666.43</b>	<b>0.00</b>	<b>67,156,353.29</b>	<b>0.00</b>	<b>0.00</b>	<b>200.00</b>	<b>67,350,219.72</b>
5431	Derechos sobre Bienes	193,666.43	0.00	67,156,353.29	0.00	0.00	200.00	67,350,219.72
<b>544</b>	<b>Ingresos Varios de No Operación</b>	<b>0.00</b>	<b>400.00</b>	<b>31,511,468.04</b>	<b>0.00</b>	<b>0.00</b>	<b>0.00</b>	<b>31,511,868.04</b>
5441	Ingresos Varios de No Operación	0.00	400.00	31,511,468.04	0.00	0.00	0.00	31,511,868.04
<b>55</b>	<b>Donaciones y Transferencias</b>	<b>147,576,463.36</b>	<b>223,175,919.20</b>	<b>356,888,019.69</b>	<b>73,753,796.96</b>	<b>84,905,401.20</b>	<b>291,669,189.96</b>	<b>1,177,968,790.37</b>
<b>551</b>	<b>Donaciones Corrientes</b>	<b>899,373.95</b>	<b>0.00</b>	<b>811,705.00</b>	<b>0.00</b>	<b>427,529.00</b>	<b>257,147.54</b>	<b>2,395,755.49</b>
5511	Donaciones Corrientes del Sector Público	899,373.95	0.00	491,370.00	0.00	0.00	0.00	1,390,743.95
5513	Donaciones Corrientes del Sector Privado	0.00	0.00	320,335.00	0.00	427,529.00	257,147.54	1,005,011.54
<b>552</b>	<b>Donaciones de Capital</b>	<b>53,970.80</b>	<b>0.00</b>	<b>20,232,425.75</b>	<b>6,039,576.06</b>	<b>2,864,231.00</b>	<b>611,250.00</b>	<b>29,801,453.61</b>
5521	Donaciones de Capital Recibidas del Sector Publico	0.00	0.00	494,232.72	0.00	0.00	0.00	494,232.72
5522	Donaciones de Capital Recibidas del Sector Externo	0.00	0.00	0.00	6,039,576.06	2,739,231.00	89,250.00	8,868,057.06
5523	Donaciones de Capital Recibidas del Sector Privado	53,970.80	0.00	19,738,193.03	0.00	125,000.00	522,000.00	20,439,163.83
<b>553</b>	<b>Transferencias Corrientes</b>	<b>20,566,951.73</b>	<b>44,729,599.17</b>	<b>43,661,242.32</b>	<b>9,746,820.35</b>	<b>13,824,568.25</b>	<b>46,711,333.42</b>	<b>179,240,515.24</b>
5531	Transferencias Corrientes del Sector Público	20,566,951.73	44,729,599.17	43,619,242.32	9,746,820.35	13,824,568.25	46,711,333.42	179,198,515.24
5532	Transferencias Corrientes del Sector Externo	0.00	0.00	42,000.00	0.00	0.00	0.00	42,000.00
<b>554</b>	<b>Transferencias de Capital</b>	<b>126,056,166.88</b>	<b>178,446,320.03</b>	<b>292,182,646.62</b>	<b>57,967,400.55</b>	<b>67,789,072.95</b>	<b>244,089,459.00</b>	<b>966,531,066.03</b>
5541	Transferencias de Capital Recibidas del Sector Publico	126,056,166.88	169,589,482.78	290,291,409.49	54,215,284.15	67,789,072.95	242,025,454.84	949,966,871.09
5542	Transferencias de Capital Recibidas del Sector Externo	0.00	8,856,837.25	138,100.00	3,752,116.40	0.00	0.00	12,747,053.65
5543	Transferencias de Capital Recibidas del Sector Privado	0.00	0.00	1,753,137.13	0.00	0.00	2,064,004.16	3,817,141.29
<b>56</b>	<b>Otros Ingresos</b>	<b>0.00</b>	<b>0.00</b>	<b>21,260,076.50</b>	<b>1,909,077.10</b>	<b>0.00</b>	<b>2,423,549.71</b>	<b>25,592,703.31</b>

Cta.	Descripción	ATLÁNTIDA	COLON	CORTÉS	GRACIAS A DIOS	ISLAS DE LA BAHÍA	YORO	TOTAL CONSOLIDADO
561	Otros Ingresos	0.00	0.00	21,260,076.50	1,909,077.10	0.00	2,423,549.71	25,592,703.31
5612	Ingresos Varios	0.00	0.00	21,260,076.50	1,909,077.10	0.00	2,423,549.71	25,592,703.31
	<b>TOTAL DE INGRESOS CORRIENTES</b>	<b>342,880,541.26</b>	<b>388,636,042.27</b>	<b>4,163,919,697.60</b>	<b>82,638,280.85</b>	<b>428,524,165.26</b>	<b>780,713,425.67</b>	<b>6,187,312,152.91</b>
6	<b>GASTOS</b>							
61	<b>Gastos de Consumo</b>	<b>214,619,226.99</b>	<b>230,227,958.63</b>	<b>2,403,793,162.37</b>	<b>29,414,921.42</b>	<b>219,956,353.65</b>	<b>504,139,651.89</b>	<b>3,602,151,274.95</b>
611	<b>Servicios Personales</b>	<b>165,558,046.14</b>	<b>114,717,703.80</b>	<b>1,316,405,720.54</b>	<b>17,061,756.71</b>	<b>124,381,747.04</b>	<b>255,036,563.34</b>	<b>1,993,161,537.57</b>
6111	Remuneraciones	165,558,046.14	114,717,703.80	1,316,405,720.54	17,061,756.71	124,381,747.04	255,036,563.34	1,993,161,537.57
612	<b>Servicios no Personales</b>	<b>38,806,167.75</b>	<b>105,032,807.90</b>	<b>985,843,559.71</b>	<b>9,967,034.87</b>	<b>84,241,900.40</b>	<b>230,932,672.21</b>	<b>1,454,824,142.84</b>
6121	Servicios Básicos	6,831,986.97	3,121,004.25	47,117,167.63	5,000.00	6,678,395.04	6,181,496.88	69,935,050.77
6122	Alquileres y Derechos	1,106,559.00	1,301,442.07	280,722,495.62	1,500.00	820,558.46	4,759,054.73	288,711,609.88
6123	Mantenimiento y Reparación de Bienes	12,269,850.72	84,793,538.57	471,257,202.38	8,562,316.77	53,838,562.61	158,709,351.87	789,430,822.92
6124	Mantenimiento y Reparación de Maquinaria y Equipo	3,576,549.76	4,083,889.10	14,502,638.34	19,000.00	11,828,658.09	4,320,369.74	38,331,105.03
6125	Servicios Técnicos y Profesionales	7,161,831.39	1,700,771.26	137,791,996.48	260,000.00	3,934,112.20	9,429,559.72	160,278,271.05
6126	Servicios Comerciales y Financieros	5,046,883.50	2,887,409.28	8,896,631.00	117,585.57	3,809,711.81	8,666,794.29	29,425,015.45
6127	Pasajes, Viáticos y otros Gastos de Viaje	724,665.79	4,878,742.44	4,296,345.80	878,573.88	1,846,148.18	2,905,821.96	15,530,298.05
6128	Impuestos, Derechos, Tasas y Gastos Judiciales	684,159.61	181,696.58	3,145,105.89	0.00	355,390.04	378,463.71	4,744,815.83
6129	Otros Servicios no Personales	1,403,681.01	2,084,314.35	18,113,976.57	123,058.65	1,130,363.97	35,581,759.31	58,437,153.86
613	<b>Materiales y Suministros</b>	<b>10,255,013.10</b>	<b>10,477,446.93</b>	<b>75,922,129.89</b>	<b>2,386,129.84</b>	<b>11,332,706.21</b>	<b>18,170,416.34</b>	<b>128,543,974.31</b>
6131	Materiales y Suministros	8,695,640.89	8,718,844.06	63,526,628.55	2,036,086.06	8,776,145.11	11,864,102.34	103,617,447.01
6132	Materiales y Suministros Diversos	1,559,372.21	1,758,602.87	12,395,633.34	350,043.78	2,556,561.10	6,306,314.00	24,926,527.30
614	<b>Costos de Producción y Ventas</b>	<b>0.00</b>	<b>0.00</b>	<b>24,537,961.64</b>	<b>0.00</b>	<b>0.00</b>	<b>0.00</b>	<b>24,537,961.64</b>
6141	Costos de Producción y Ventas	0.00	0.00	24,537,961.64	0.00	0.00	0.00	24,537,961.64
	<b>Gastos por Depreciación, Amortización y Agotamiento de Activos No</b>							
615	<b>Concesionados</b>	<b>0.00</b>	<b>0.00</b>	<b>999,442.68</b>	<b>0.00</b>	<b>0.00</b>	<b>0.00</b>	<b>999,442.68</b>
6156	Amortización Activos Inmateriales	0.00	0.00	999,442.68	0.00	0.00	0.00	999,442.68
617	<b>Pérdidas Contingenciales</b>	<b>0.00</b>	<b>0.00</b>	<b>84,215.91</b>	<b>0.00</b>	<b>0.00</b>	<b>0.00</b>	<b>84,215.91</b>
6171	Pérdidas	0.00	0.00	84,215.91	0.00	0.00	0.00	84,215.91
62	<b>Gastos Financieros de Corto Plazo</b>	<b>0.00</b>	<b>0.00</b>	<b>294,947,373.87</b>	<b>0.00</b>	<b>0.00</b>	<b>0.00</b>	<b>294,947,373.87</b>
621	<b>Gastos Financieros de Corto Plazo</b>	<b>0.00</b>	<b>0.00</b>	<b>42,758.39</b>	<b>0.00</b>	<b>0.00</b>	<b>0.00</b>	<b>42,758.39</b>
6211	Intereses de Títulos y Valores de Corto Plazo	0.00	0.00	42,758.39	0.00	0.00	0.00	42,758.39
622	<b>Intereses de Préstamos Interno de Corto Plazo</b>	<b>0.00</b>	<b>0.00</b>	<b>294,904,615.48</b>	<b>0.00</b>	<b>0.00</b>	<b>0.00</b>	<b>294,904,615.48</b>
6221	Intereses de Préstamos del Sector Privado de Corto Plazo	0.00	0.00	275,875,081.94	0.00	0.00	0.00	275,875,081.94
6224	Comisiones y Gastos de Endeudamiento Público de Corto Plazo	0.00	0.00	19,029,533.54	0.00	0.00	0.00	19,029,533.54
63	<b>Gastos Financieros de Largo Plazo</b>	<b>73,108,908.33</b>	<b>197,524.76</b>	<b>1,587,556.54</b>	<b>0.00</b>	<b>212,048.09</b>	<b>559,847.81</b>	<b>75,665,885.53</b>
632	<b>Intereses de Préstamos Internos de Largo Plazo</b>	<b>73,108,908.33</b>	<b>197,524.76</b>	<b>1,587,556.54</b>	<b>0.00</b>	<b>212,048.09</b>	<b>559,847.81</b>	<b>75,665,885.53</b>
6321	Intereses de Préstamos del Sector Privado de Largo Plazo	73,108,908.33	197,524.76	1,587,556.54	0.00	212,048.09	559,847.81	75,665,885.53
64	<b>Donaciones, Transferencias y Subsidios</b>	<b>55,187,648.50</b>	<b>64,251,208.73</b>	<b>316,912,980.02</b>	<b>25,705,368.76</b>	<b>88,851,501.62</b>	<b>208,148,702.58</b>	<b>759,057,410.21</b>
641	<b>Donaciones Corrientes</b>	<b>0.00</b>	<b>0.00</b>	<b>14,124,444.03</b>	<b>0.00</b>	<b>0.00</b>	<b>0.00</b>	<b>14,124,444.03</b>
6411	Donaciones Corrientes al Sector Público	0.00	0.00	2,567,620.15	0.00	0.00	0.00	2,567,620.15
6413	Donaciones Corrientes al Sector Privado	0.00	0.00	11,556,823.88	0.00	0.00	0.00	11,556,823.88
642	<b>Donaciones de Capital</b>	<b>0.00</b>	<b>0.00</b>	<b>529,902.04</b>	<b>0.00</b>	<b>0.00</b>	<b>45,445.00</b>	<b>575,347.04</b>
6423	Donaciones de Capital al Sector Privado	0.00	0.00	529,902.04	0.00	0.00	45,445.00	575,347.04
643	<b>Transferencias Corrientes</b>	<b>5,616,703.90</b>	<b>289,284.22</b>	<b>97,450,607.14</b>	<b>15,000.00</b>	<b>5,988.00</b>	<b>7,154,054.55</b>	<b>110,531,637.81</b>
6431	Transferencias Corrientes al Sector Público	0.00	0.00	88,594,320.39	0.00	0.00	6,863,650.37	95,457,970.76
6432	Transferencias Corrientes al Sector Externo	1,801.84	0.00	0.00	0.00	0.00	0.00	1,801.84
6433	Transferencias Corrientes al Sector Privado	5,614,902.06	289,284.22	8,856,286.75	15,000.00	5,988.00	290,404.18	15,071,865.21
644	<b>Transferencias de Capital</b>	<b>49,570,944.60</b>	<b>63,961,924.51</b>	<b>166,216,204.88</b>	<b>18,933,166.29</b>	<b>88,845,513.62</b>	<b>193,352,251.09</b>	<b>580,880,004.99</b>
6441	Transferencias de Capital al Sector Público	20,409,135.84	12,078,110.50	77,020,160.18	3,615,032.41	48,109,574.96	66,819,211.85	228,051,225.74
6442	Transferencias de Capital al Sector Externo	0.00	0.00	0.00	0.00	15,764,306.14	0.00	15,764,306.14
6443	Transferencias de Capital al Sector Privado	29,161,808.76	51,883,814.01	89,196,044.70	15,318,133.88	24,971,632.52	126,533,039.24	337,064,473.11
645	<b>Subsidios Corrientes</b>	<b>0.00</b>	<b>0.00</b>	<b>13,855,261.31</b>	<b>0.00</b>	<b>0.00</b>	<b>0.00</b>	<b>13,855,261.31</b>
6451	Subsidios Corrientes al Sector Público	0.00	0.00	13,855,261.31	0.00	0.00	0.00	13,855,261.31
646	<b>Subsidios de Capital</b>	<b>0.00</b>	<b>0.00</b>	<b>24,736,560.62</b>	<b>6,757,202.47</b>	<b>0.00</b>	<b>7,596,951.94</b>	<b>39,090,715.03</b>
6461	Subsidios de Capital al Sector Público	0.00	0.00	24,736,560.62	3,598,302.34	0.00	7,596,951.94	35,931,814.90
6462	Subsidios de Capital al Sector Privado	0.00	0.00	0.00	3,158,900.13	0.00	0.00	3,158,900.13



Cta.	Descripción	ATLÁNTIDA	COLON	CORTÉS	GRACIAS A DIOS	ISLAS DE LA BAHÍA	YORO	TOTAL CONSOLIDADO
65	Otros Gastos	0.00	0.00	7,639,341.26	0.00	0.00	0.00	7,639,341.26
651	Otros Gastos	0.00	0.00	7,639,341.26	0.00	0.00	0.00	7,639,341.26
6516	Descuentos y Comisiones Otorgados	0.00	0.00	7,639,341.26	0.00	0.00	0.00	7,639,341.26
	<b>TOTAL DE GASTOS CORRIENTES</b>	<b>342,915,783.82</b>	<b>294,676,692.12</b>	<b>3,024,880,414.06</b>	<b>55,120,290.18</b>	<b>309,019,903.36</b>	<b>712,848,202.28</b>	<b>4,739,461,285.82</b>
71	Cuentas de Cierre							
711	<b>RESUMEN DE INGRESOS Y GASTOS</b>	<b>-35,242.56</b>	<b>93,959,350.15</b>	<b>1,139,039,283.54</b>	<b>27,517,990.67</b>	<b>119,504,261.90</b>	<b>67,865,223.39</b>	<b>1,447,850,867.09</b>


  
**GILMA LIZZETH ISCOA LICÓN**  
 Contadora General de la República

***DEPARTAMENTO DE  
ATLÁNTIDA***

***MUNICIPALIDAD DE EL  
PORVENIR***



EL PORVENIR, ATLANTIDA  
EJERCICIO: 2022, CERRADO  
USUARIO: Y.BARDALES

## Estado de Situación Financiera Comparativo

Al 31 de Diciembre del 2022  
(Valores en Lempiras)



Emisión: 30/1/2023  
Hora: 12:02 p.m.  
Página: 1 de 2

CUENTA CONTABLE	DESCRIPCIÓN	EJERCICIO ACTUAL Diciembre 2022	EJERCICIO ANTERIOR Diciembre 2021	NOTAS
<b>1000</b>	<b>ACTIVO</b>			
<b>1100</b>	<b>Activo Corriente</b>			
<b>1110</b>	<b>Efectivo y Equivalentes</b>	783,216.91	1,565,128.82	
1112	Bancos	783,216.91	1,565,128.82	1
<b>1130</b>	<b>Cuentas a Cobrar Corrientes</b>	9,013,655.67	8,326,809.45	
1131	Cuentas a Cobrar Corrientes	4,809,889.20	4,809,889.20	
1132	Transferencias y otras cuentas por Cobrar	4,203,766.47	3,516,920.25	2
<b>1160</b>	<b>Otros Activos Corrientes</b>	46,250.72	46,250.72	
1162	Activos pendientes de Liquidar	46,250.72	46,250.72	
	<b>Total Activo Corriente</b>	<b>9,843,123.30</b>	<b>9,938,188.99</b>	
<b>1200</b>	<b>Activo no Corriente</b>			
<b>1230</b>	<b>Propiedad, Planta y Equipo No Concesionado</b>	32,533,160.25	28,516,500.28	
1231	Tierras y Terrenos	6,541,332.00	6,131,332.00	3
1232	Edificios	16,496,499.86	15,027,487.95	4
1233	Viviendas para el Personal	8,571,945.60	6,812,962.54	5
1235	Instalaciones	923,382.79	544,717.79	6
<b>1240</b>	<b>Maquinaria y Equipo</b>	4,318,148.15	4,086,702.91	
1241	Equipos de Oficina	1,861,684.16	1,729,304.90	7
1242	Equipos Médicos y Sanitarios	29,900.00	29,900.00	
1243	Equipos Educativos y Recreativos	99,065.98	0.00	8
1244	Equipos de Transporte	1,605,509.27	1,605,509.27	
1245	Equipos de Producción	81,600.00	81,600.00	
1247	Equipos de Informática	640,388.74	640,388.74	
<b>1260</b>	<b>Otros Bienes</b>	260,973.66	260,973.66	
1261	Equipo de Hogar/ Alojamiento	55,980.00	55,980.00	
1262	Libros, Revistas y Otros Coleccionables	7,091.00	7,091.00	
1265	Herramientas Mayores	197,902.66	197,902.66	
<b>1280</b>	<b>Construcciones</b>	54,665,428.06	42,097,221.36	
1281	Construcciones y Mejoras en Bienes de Dominio Privado	17,287,364.50	14,188,696.56	9
1282	Construcciones y Mejoras en Bienes de Dominio Público	37,378,063.56	27,908,524.80	10
	<b>Total Activo no Corriente</b>	<b>91,777,710.12</b>	<b>74,961,398.21</b>	
	<b>Total ACTIVO</b>	<b>101,620,833.42</b>	<b>84,899,587.20</b>	
<b>2000</b>	<b>PASIVO</b>			
<b>2100</b>	<b>Pasivo Corriente</b>			
<b>2110</b>	<b>Cuentas por Pagar</b>	111,286.05	79,711.92	
2111	Cuentas por Pagar	13,500.00	13,500.00	
2112	Remuneraciones por Pagar	37,995.20	11,761.20	11
2113	Aportes y Retenciones por Pagar	51,590.85	46,250.72	12
2115	Donaciones, Transferencias y Subsidios por Pagar	8,200.00	8,200.00	
	<b>Total Pasivo Corriente</b>	<b>111,286.05</b>	<b>79,711.92</b>	
	<b>Total PASIVO</b>	<b>111,286.05</b>	<b>79,711.92</b>	
<b>3000</b>	<b>PATRIMONIO</b>			
<b>3100</b>	<b>Hacienda Pública</b>			
<b>3140</b>	<b>Resultados</b>	101,509,547.37	84,819,875.28	
3141	Resultados Acumulados de Ejercicios Anteriores	88,148,315.99	71,232,888.90	13
3142	Resultados del Ejercicio	13,361,231.38	13,586,986.38	14
	<b>Total PATRIMONIO</b>	<b>101,509,547.37</b>	<b>84,819,875.28</b>	



Honduras, C.A.

EL PORVENIR, ATLANTIDA  
EJERCICIO: 2022, CERRADO  
USUARIO: Y.BARDALES




Emisión: 30/1/2023  
Hora: 12:02 p.m.  
Pagina: 2 de 2

**Estado de Situación Financiera Comparativo**

Al 31 de Diciembre del 2022  
(Valores en Lempiras)

CUENTA CONTABLE	DESCRIPCIÓN	EJERCICIO ACTUAL Diciembre 2022	EJERCICIO ANTERIOR Diciembre 2021	NOTAS
	<b>TOTAL PASIVO Y PATRIMONIO</b>	<b>101,620,833.42</b>	<b>84,899,587.20</b>	
FIRMA:		FIRMA:		
NOMBRE:	Mario José Meléndez Matute ALCALDE MUNICIPAL	NOMBRE:	Yoselin Ysamar Bardales CONTADOR MUNICIPAL	

Filtros Aplicados al Reporte Actual

Fecha final: 31/12/2022

0s+js/f9Jmd+9EAbdFPea1Zvt3veHJ2D0Z2ccjv8t0rRSzzwXBG8jX9630/zPobMIKC4eG/SO355CLJ0XM33aiSt6gzOP33p79wxBbVIsEYPITmlpKkQXdkXuboVRHhMMjk3A6n  
WVhs=





EL PORVENIR, ATLANTIDA  
EJERCICIO: 2022, CERRADO  
USUARIO: Y.BARDALES



Emisión: 30/01/2023  
Hora : 12:05 p.m.  
Pagina: 1 de 1

## Estado de Rendimiento Financiero Comparativo

Honduras, C.A.

Del 01 de Enero Al 31 de Diciembre de 2022

(Valores en Lempiras)

CUENTA CONTABLE	DESCRIPCIÓN	EJERCICIO ACTUAL Diciembre 2022	EJERCICIO ANTERIOR Diciembre 2021	NOTAS
<b>5</b>	<b>INGRESOS</b>			
<b>51</b>	<b>Ingresos Tributarios</b>	<b>11,232,847.98</b>	<b>9,629,482.52</b>	
<b>512</b>	<b>Impuestos Gobiernos Locales</b>	<b>11,232,847.98</b>	<b>9,629,482.52</b>	
5121	Impuestos Municipales	10,806,780.49	9,339,238.44	1
5122	Ingresos por Multas, Recargos e Intereses Moratorios Municipales	426,067.49	290,244.08	2
<b>52</b>	<b>Ingresos no Tributarios</b>	<b>3,905,964.78</b>	<b>3,263,417.13</b>	
<b>523</b>	<b>Ingresos no Tributarios de Gobiernos Locales</b>	<b>3,905,964.78</b>	<b>3,263,417.13</b>	
5231	Tasas	166,806.23	36,941.39	3
5232	Derechos	3,639,210.81	3,162,546.42	4
5234	Ingresos por Multas, Recargos e Intereses Moratorios Municipales	99,947.74	63,929.32	5
<b>53</b>	<b>Ingresos de Operación</b>	<b>582,615.25</b>	<b>692,049.13</b>	
<b>532</b>	<b>Venta de Servicios</b>	<b>582,615.25</b>	<b>692,049.13</b>	
5321	Venta de Servicios	582,615.25	692,049.13	6
<b>54</b>	<b>Ingresos de No Operación</b>	<b>94,548.48</b>	<b>72,443.37</b>	
<b>541</b>	<b>Intereses</b>	<b>0.00</b>	<b>474.01</b>	
5412	Intereses por Depósitos	0.00	474.01	7
<b>542</b>	<b>Alquileres</b>	<b>94,548.48</b>	<b>71,969.36</b>	
5421	Alquileres	94,548.48	71,969.36	8
<b>55</b>	<b>Donaciones y Transferencias</b>	<b>16,809,295.86</b>	<b>18,855,139.52</b>	
<b>553</b>	<b>Transferencias Corrientes</b>	<b>2,521,394.34</b>	<b>2,719,555.45</b>	
5531	Transferencias Corrientes del Sector Público	2,521,394.34	2,719,555.45	9
<b>554</b>	<b>Transferencias de Capital</b>	<b>14,287,901.52</b>	<b>16,135,584.07</b>	
5541	Transferencias de Capital Recibidas del Sector Público	14,287,901.52	16,135,584.07	10
<b>TOTAL INGRESOS CORRIENTES</b>		<b>32,625,272.35</b>	<b>32,512,531.67</b>	
<b>6</b>	<b>GASTOS</b>			
<b>61</b>	<b>Gastos de Consumo</b>	<b>13,398,659.71</b>	<b>12,597,251.27</b>	
<b>611</b>	<b>Servicios Personales</b>	<b>9,060,771.28</b>	<b>7,728,382.93</b>	
6111	Remuneraciones	9,060,771.28	7,728,382.93	11
<b>612</b>	<b>Servicios no Personales</b>	<b>3,268,198.26</b>	<b>3,098,793.68</b>	
6121	Servicios Básicos	340,806.95	290,647.44	12
6124	Mantenimiento y Reparación de Maquinaria y Equipo	353,647.61	597,089.48	13
6125	Servicios Técnicos y Profesionales	2,154,529.83	1,927,457.07	14
6126	Servicios Comerciales y Financieros	273,346.87	207,411.21	15
6127	Pasajes, Viáticos y otros Gastos de Viaje	23,972.00	50,566.01	16
6128	Impuestos, Derechos, Tasas, Gastos Judiciales y Premios	24,500.00	25,622.47	17
6129	Otros Servicios no Personales	97,395.00	0.00	18
<b>613</b>	<b>Materiales y Suministros</b>	<b>1,069,690.17</b>	<b>1,770,074.66</b>	
6131	Materiales y Suministros	939,573.05	1,466,453.01	19
6132	Materiales y Suministros Diversos	130,117.12	303,621.65	20
<b>64</b>	<b>Donaciones, Transferencias y Subsidios</b>	<b>5,865,381.26</b>	<b>6,328,294.02</b>	
<b>643</b>	<b>Transferencias Corrientes</b>	<b>684,450.42</b>	<b>1,112,794.57</b>	
6433	Transferencias Corrientes al Sector Privado	684,450.42	1,112,794.57	21
<b>644</b>	<b>Transferencias de Capital</b>	<b>5,180,930.84</b>	<b>5,215,499.45</b>	
6441	Transferencias de Capital al Sector Público	3,099,143.57	2,829,174.29	22
6443	Transferencias de Capital al Sector Privado	2,081,787.27	2,386,325.16	23
<b>TOTAL GASTOS CORRIENTES</b>		<b>19,264,040.97</b>	<b>18,925,545.29</b>	
<b>71</b>	<b>Cuentas de Cierre</b>			
<b>711</b>	<b>RESUMEN DE INGRESOS Y GASTOS</b>	<b>13,361,231.38</b>	<b>13,586,986.38</b>	

FIRMA:

NOMBRE:

Mario José Meléndez Matute

ALCALDE MUNICIPAL

FIRMA:

NOMBRE:

Yoselin Yamal Barrios Caceres

CONTADOR MUNICIPAL

Filtros Aplicados al Reporte Actual

Fecha Inicial: 01/01/2022

Fecha Final: 31/12/2022

0s+js/j9Jmd+9EAbdFPea1Zvt3veHJ2D0Z2ccjv8t0rRSzzwXBG8jX9630/zPobMIKC4eG/SO355CLJ0XM33aiSt6gzOP33pfu+WOXv/t7qIXo7hzNsltn4Meq5KC66LmQ  
tn8biL1MLwDRm+imU9tGHRxxJv022sCXwpcfb7T6tR0crDlzV  
0UjgRCmW+V6JNBGUcMnMlmUAMviqsYIMdciLnCpbHBVmp6RsM+Yv4UhljI5JdB3ygnKnFXDD4d

# ***MUNICIPALIDAD DE ESPARTA***



ESPARTA, ATLANTIDA  
EJERCICIO: 2022, CERRADO  
USUARIO: CLAUDIA.BONILLA

Honduras, C.A.



Emisión: 27/1/2023

Hora: 09:43 a.m.

Pagina: 1 de 1

## Estado de Situación Financiera Comparativo

Al 31 de Diciembre del 2022

(Valores en Lempiras)

CUENTA CONTABLE	DESCRIPCIÓN	EJERCICIO ACTUAL Diciembre 2022	EJERCICIO ANTERIOR Diciembre 2021	NOTAS
<b>1000</b>	<b>ACTIVO</b>			
<b>1100</b>	<b>Activo Corriente</b>			
<b>1110</b>	<b>Efectivo y Equivalentes</b>	<b>3,005,265.78</b>	<b>768,803.70</b>	
1112	Bancos	3,005,265.78	768,803.70	1
<b>1130</b>	<b>Cuentas a Cobrar Corrientes</b>	<b>7,221,418.63</b>	<b>5,377,213.55</b>	
1131	Cuentas a Cobrar Corrientes	3,210,037.21	3,210,037.21	
1132	Transferencias y otras cuentas por Cobrar	4,011,381.42	2,167,176.34	2
	<b>Total Activo Corriente</b>	<b>10,226,684.41</b>	<b>6,146,017.25</b>	
<b>1200</b>	<b>Activo no Corriente</b>			
<b>1230</b>	<b>Propiedad, Planta y Equipo No Concesionado</b>	<b>21,665,040.31</b>	<b>17,947,065.11</b>	
1231	Tierras y Terrenos	650,000.00	650,000.00	
1232	Edificios	12,469,295.20	10,250,000.00	3
1233	Viviendas para el Personal	4,239,195.90	3,256,175.90	4
1235	Instalaciones	4,306,549.21	3,790,889.21	5
<b>1240</b>	<b>Maquinaria y Equipo</b>	<b>2,075,045.10</b>	<b>1,863,918.10</b>	
1241	Equipos de Oficina	950,999.82	739,872.82	6
1242	Equipos Médicos y Sanitarios	100,000.00	100,000.00	
1244	Equipos de Transporte	637,197.00	637,197.00	
1245	Equipos de Producción	69,000.00	69,000.00	
1247	Equipos de Informática	317,848.28	317,848.28	
<b>1260</b>	<b>Otros Bienes</b>	<b>141,700.83</b>	<b>141,700.83</b>	
1261	Equipo de Hogar/ Alojamiento	6,400.00	6,400.00	
1265	Herramientas Mayores	135,300.83	135,300.83	
<b>1280</b>	<b>Construcciones</b>	<b>51,259,198.44</b>	<b>41,447,146.91</b>	
1281	Construcciones y Mejoras en Bienes de Dominio Privado	11,020,721.62	9,995,522.62	7
1282	Construcciones y Mejoras en Bienes de Dominio Público	40,238,476.82	31,451,624.29	8
	<b>Total Activo no Corriente</b>	<b>75,140,984.68</b>	<b>61,399,830.95</b>	
	<b>Total ACTIVO</b>	<b>85,367,669.09</b>	<b>67,545,848.20</b>	
<b>3000</b>	<b>PATRIMONIO</b>			
<b>3100</b>	<b>Hacienda Pública</b>			
<b>3140</b>	<b>Resultados</b>	<b>85,367,669.09</b>	<b>67,545,848.20</b>	
3141	Resultados Acumulados de Ejercicios Anteriores	72,740,039.05	55,690,809.98	9
3142	Resultados del Ejercicio	12,627,630.04	11,855,038.22	10
	<b>Total PATRIMONIO</b>	<b>85,367,669.09</b>	<b>67,545,848.20</b>	
	<b>TOTAL PASIVO Y PATRIMONIO</b>	<b>85,367,669.09</b>	<b>67,545,848.20</b>	

FIRMA:

NOMBRE:

Edgardo Ramírez Romero  
ALCALDE MUNICIPAL



FIRMA:

NOMBRE:

Claudia Edith Bonilla Canales  
CONTADOR MUNICIPAL



Filtros Aplicados al Reporte Actual

Fecha final: 31/12/2022

0s+js/j9Jmd34hzhZ8ZpKEvzts9Eo/Im03uNsiSquOK48HAze05IIECOWjeSCFPduT+AU4af53gyAM8MOqfO6Q4QGEVCn1gmJNEjfh+43+wT3g1xXNCxTto7tbh1kbLHHUBaT  
EhN4=





ESPARTA, ATLANTIDA  
EJERCICIO: 2022, CERRADO  
USUARIO: CLAUDIA.BONILLA

Honduras, C.A.



Emisión: 27/01/2023

Hora : 09:46 a.m.

Pagina: 1 de 1

## Estado de Rendimiento Financiero Comparativo

Del 01 de Enero Al 31 de Diciembre de 2022

(Valores en Lempiras)

CUENTA CONTABLE	DESCRIPCIÓN	EJERCICIO ACTUAL Diciembre 2022	EJERCICIO ANTERIOR Diciembre 2021	NOTAS
<b>5</b>	<b>INGRESOS</b>			
<b>51</b>	<b>Ingresos Tributarios</b>	<b>7,481,003.47</b>	<b>5,801,723.32</b>	
<b>512</b>	<b>Impuestos Gobiernos Locales</b>	<b>7,481,003.47</b>	<b>5,801,723.32</b>	
5121	Impuestos Municipales	6,557,430.35	5,589,886.20	1
5122	Ingresos por Multas, Recargos e Intereses Moratorios Municipales	923,573.12	211,837.12	2
<b>52</b>	<b>Ingresos no Tributarios</b>	<b>6,684,025.90</b>	<b>3,620,207.55</b>	
<b>523</b>	<b>Ingresos no Tributarios de Gobiernos Locales</b>	<b>6,684,025.90</b>	<b>3,620,207.55</b>	
5231	Tasas	3,672,365.35	2,374,365.86	3
5232	Derechos	2,944,743.30	1,141,030.71	4
5234	Ingresos por Multas, Recargos e Intereses Moratorios Municipales	66,917.25	104,810.98	5
<b>53</b>	<b>Ingresos de Operación</b>	<b>282,082.91</b>	<b>313,653.55</b>	
<b>532</b>	<b>Venta de Servicios</b>	<b>282,082.91</b>	<b>313,653.55</b>	
5321	Venta de Servicios	282,082.91	313,653.55	6
<b>54</b>	<b>Ingresos de No Operación</b>	<b>67,609.82</b>	<b>82,634.65</b>	
<b>541</b>	<b>Intereses</b>	<b>67,609.82</b>	<b>82,634.65</b>	
5412	Intereses por Depósitos	67,609.82	82,634.65	7
<b>55</b>	<b>Donaciones y Transferencias</b>	<b>16,043,328.12</b>	<b>17,486,742.20</b>	
<b>553</b>	<b>Transferencias Corrientes</b>	<b>2,406,499.20</b>	<b>2,600,266.65</b>	
5531	Transferencias Corrientes del Sector Público	2,406,499.20	2,600,266.65	8
<b>554</b>	<b>Transferencias de Capital</b>	<b>13,636,828.92</b>	<b>14,886,475.55</b>	
5541	Transferencias de Capital Recibidas del Sector Público	13,636,828.92	14,886,475.55	9
<b>TOTAL INGRESOS CORRIENTES</b>		<b>30,558,050.22</b>	<b>27,304,961.27</b>	
<b>6</b>	<b>GASTOS</b>			
<b>61</b>	<b>Gastos de Consumo</b>	<b>9,419,360.47</b>	<b>7,250,040.25</b>	
<b>611</b>	<b>Servicios Personales</b>	<b>7,148,585.21</b>	<b>5,509,510.97</b>	
6111	Remuneraciones	7,148,585.21	5,509,510.97	10
<b>612</b>	<b>Servicios no Personales</b>	<b>1,404,323.89</b>	<b>1,011,268.38</b>	
6121	Servicios Básicos	180,054.05	163,244.41	11
6122	Alquileres y Derechos	72,000.00	72,000.00	
6124	Mantenimiento y Reparación de Maquinaria y Equipo	118,377.80	57,928.01	12
6125	Servicios Técnicos y Profesionales	530,930.00	296,000.00	13
6126	Servicios Comerciales y Financieros	252,554.64	240,942.14	14
6127	Pasajes, Viáticos y otros Gastos de Viaje	74,736.00	87,866.00	15
6128	Impuestos, Derechos, Tasas, Gastos Judiciales y Premios	29,158.94	33,790.82	16
6129	Otros Servicios no Personales	146,512.46	59,497.00	17
<b>613</b>	<b>Materiales y Suministros</b>	<b>866,451.37</b>	<b>729,260.90</b>	
6131	Materiales y Suministros	578,335.22	537,240.09	18
6132	Materiales y Suministros Diversos	288,116.15	192,020.81	19
<b>64</b>	<b>Donaciones, Transferencias y Subsidios</b>	<b>8,511,059.71</b>	<b>8,199,882.80</b>	
<b>643</b>	<b>Transferencias Corrientes</b>	<b>540,822.96</b>	<b>620,007.50</b>	
6433	Transferencias Corrientes al Sector Privado	540,822.96	620,007.50	20
<b>644</b>	<b>Transferencias de Capital</b>	<b>7,970,236.75</b>	<b>7,579,875.30</b>	
6441	Transferencias de Capital al Sector Público	4,580,611.70	4,349,549.44	21
6443	Transferencias de Capital al Sector Privado	3,389,625.05	3,230,325.86	22
<b>TOTAL GASTOS CORRIENTES</b>		<b>17,930,420.18</b>	<b>15,449,923.05</b>	
<b>71</b>	<b>Cuentas de Cierre</b>			
<b>711</b>	<b>RESUMEN DE INGRESOS Y GASTOS</b>	<b>12,627,630.04</b>	<b>11,855,038.22</b>	

FIRMA:

NOMBRE:

Edgardo Ramírez Romero  
ALCALDE MUNICIPAL



FIRMA:

NOMBRE:

Claudia Edith Bonilla Canales  
CONTADOR MUNICIPAL



Filtros Aplicados al Reporte Actual

Fecha Inicial: 01/01/2022

Fecha Final: 31/12/2022

0s+jsf9Jmd34hzhH2BzPKEvzt9Eo/Im03uNsiSquOK48HAze05IIECOWjeSCFPduT+AU4af53gyAM8MOqfO6Q4QGEVCn1ghSORQbDiCiVh+2DsJErm6hzlJHnC  
Yrxns5uxj/yLRvgNmlrh+zKo5rx4X9bBdVmlpGWu/yhLqHm0EP/Ip7  
WckJ/bdbPgLVe8uMJQBkY1tH71Jfvr+LotA6nMfaZXkLZ7ZBlngSiisgLP5V6M8IYA1OwXun5yF

# ***MUNICIPALIDAD DE JUTIAPA***



Honduras, C.A.

JUTIAPA, ATLANTIDA  
EJERCICIO: 2022, CERRADO  
USUARIO: LUISA.PADILLA



Emisión: 31/1/2023

Hora: 09:27 a.m.

Pagina: 1 de 1

## Estado de Situación Financiera Comparativo

Al 31 de Diciembre del 2022

(Valores en Lempiras)

CUENTA CONTABLE	DESCRIPCIÓN	EJERCICIO ACTUAL Diciembre 2022	EJERCICIO ANTERIOR Diciembre 2021	NOTAS
<b>1000</b>	<b>ACTIVO</b>			
<b>1100</b>	<b>Activo Corriente</b>			
<b>1110</b>	<b>Efectivo y Equivalentes</b>			
1112	Bancos	3,521,955.24	1,241,590.20	1
	<b>Total Activo Corriente</b>	<b>3,521,955.24</b>	<b>1,241,590.20</b>	
<b>1200</b>	<b>Activo no Corriente</b>			
<b>1230</b>	<b>Propiedad, Planta y Equipo No Concesionado</b>			
1231	Tierras y Terrenos	3,170,790.00	3,170,790.00	
1232	Edificios	2,891,934.99	2,791,939.99	2
1233	Viviendas para el Personal	3,725,322.04	2,198,813.95	3
1235	Instalaciones	850,726.30	431,868.28	4
<b>1240</b>	<b>Maquinaria y Equipo</b>			
1241	Equipos de Oficina	1,652,170.90	1,116,266.03	5
1242	Equipos Médicos y Sanitarios	107,550.00	107,550.00	
1244	Equipos de Transporte	2,253,486.68	2,253,486.68	
1245	Equipos de Producción	453,689.03	453,689.03	
1246	Equipos de Comunicación	42,000.00	42,000.00	
1247	Equipos de Informática	679,648.61	679,648.61	
1248	Equipos de Seguridad	233,756.00	233,756.00	
<b>1260</b>	<b>Otros Bienes</b>			
1261	Equipo de Hogar/ Alojamiento	18,825.00	18,825.00	
1265	Herramientas Mayores	231,962.74	231,962.74	
<b>1270</b>	<b>Bienes en Dominio Público</b>			
1272	Obras Urbanísticas	2,500,000.00	2,500,000.00	
1274	Carreteras, Calles y Puentes	40,000,000.00	40,000,000.00	
<b>1280</b>	<b>Construcciones</b>			
1281	Construcciones y Mejoras en Bienes de Dominio Privado	10,639,281.72	7,731,512.54	6
1282	Construcciones y Mejoras en Bienes de Dominio Público	33,435,318.61	18,267,367.77	7
	<b>Total Activo no Corriente</b>	<b>102,886,462.62</b>	<b>82,229,476.62</b>	
	<b>Total ACTIVO</b>	<b>106,408,417.86</b>	<b>83,471,066.82</b>	
<b>3000</b>	<b>PATRIMONIO</b>			
<b>3100</b>	<b>Hacienda Pública</b>			
<b>3140</b>	<b>Resultados</b>			
3141	Resultados Acumulados de Ejercicios Anteriores	89,450,643.18	66,954,571.37	8
3142	Resultados del Ejercicio	16,957,774.68	16,516,495.45	9
	<b>Total PATRIMONIO</b>	<b>106,408,417.86</b>	<b>83,471,066.82</b>	
	<b>TOTAL PASIVO Y PATRIMONIO</b>	<b>106,408,417.86</b>	<b>83,471,066.82</b>	

FIRMA:

NOMBRE:

Oscar Arnulfo Ayala Bautista

ALCALDE MUNICIPAL

FIRMA:

NOMBRE:

Luisa Mariela Padilla Franco

CONTADOR MUNICIPAL

Filtros Aplicados al Reporte Actual

Fecha final: 31/12/2022

0s+js/j9JmffKMJt5XX2wjBv2kBO/AXTEKzpqwvPq9CEq9kkSVTtS76y06aJDamQ3tBpCgNrdX9/5H5P4fGkRBW+x6QSV1mVLYcxVpWXZbbpIBPHPE+L+6cBcdL5IHiduvsqE3o  
ZCKk=





JUTIAPA, ATLANTIDA  
EJERCICIO: 2022, CERRADO  
USUARIO: LUISA.PADILLA

Honduras, C.A.



Emisión: 31/01/2023  
Hora : 09:30 a.m.  
Pagina: 1 de 1

## Estado de Rendimiento Financiero Comparativo

Del 01 de Enero Al 31 de Diciembre de 2022  
(Valores en Lempiras)

CUENTA CONTABLE	DESCRIPCIÓN	EJERCICIO ACTUAL Diciembre 2022	EJERCICIO ANTERIOR Diciembre 2021	NOTAS
<b>5</b>	<b>INGRESOS</b>			
<b>51</b>	<b>Ingresos Tributarios</b>			
<b>512</b>	<b>Impuestos Gobiernos Locales</b>			
5121	Impuestos Municipales	9,355,957.89	7,434,394.45	
5122	Ingresos por Multas, Recargos e Intereses Moratorios Municipales	7,979,422.98	6,883,324.06	1
<b>52</b>	<b>Ingresos no Tributarios</b>			
<b>521</b>	<b>Impuestos Indirectos</b>			
5216	Otros no Tributarios	1,376,534.91	551,070.39	2
<b>523</b>	<b>Ingresos no Tributarios de Gobiernos Locales</b>			
5231	Tasas	3,752,880.02	2,721,915.69	
5232	Derechos	35,855.04	27,073.12	
5234	Ingresos por Multas, Recargos e Intereses Moratorios Municipales	35,855.04	27,073.12	3
<b>53</b>	<b>Ingresos de Operación</b>			
532	Venta de Servicios	3,717,024.98	2,694,842.57	
5321	Venta de Servicios	347,133.44	272,765.77	4
<b>54</b>	<b>Ingresos de No Operación</b>			
542	Alquileres	3,257,350.74	2,368,088.88	5
5421	Alquileres	112,540.80	53,987.92	6
<b>55</b>	<b>Donaciones y Transferencias</b>			
<b>553</b>	<b>Transferencias Corrientes</b>			
5531	Transferencias Corrientes del Sector Público	1,348,089.80	964,601.14	
<b>554</b>	<b>Transferencias de Capital</b>			
5541	Transferencias de Capital Recibidas del Sector Publico	1,348,089.80	964,601.14	7
		134,400.00	145,711.60	
		134,400.00	145,711.60	8
		23,523,933.58	20,635,443.19	
		4,704,786.75	4,065,192.30	
		4,704,786.75	4,065,192.30	9
		18,819,146.83	16,570,250.89	
		18,819,146.83	16,570,250.89	10
<b>TOTAL INGRESOS CORRIENTES</b>		<b>38,115,261.29</b>	<b>31,902,066.07</b>	
<b>6</b>	<b>GASTOS</b>			
<b>61</b>	<b>Gastos de Consumo</b>			
<b>611</b>	<b>Servicios Personales</b>			
6111	Remuneraciones	12,771,544.10	9,651,388.39	
<b>612</b>	<b>Servicios no Personales</b>			
6121	Servicios Básicos	10,826,013.64	8,279,380.62	11
6124	Mantenimiento y Reparación de Maquinaria y Equipo	10,826,013.64	8,279,380.62	
6125	Servicios Técnicos y Profesionales	1,482,901.20	957,822.38	12
6126	Servicios Comerciales y Financieros	372,958.91	227,173.60	13
6127	Pasajes, Viáticos y otros Gastos de Viaje	316,277.32	398,669.74	14
6128	Impuestos, Derechos, Tasas, Gastos Judiciales y Premios	107,000.00	88,500.00	15
6129	Otros Servicios no Personales	120,761.82	136,290.63	16
<b>613</b>	<b>Materiales y Suministros</b>			
6131	Materiales y Suministros	157,770.68	58,900.00	17
6132	Materiales y Suministros Diversos	116,622.97	23,388.41	18
<b>64</b>	<b>Donaciones, Transferencias y Subsidios</b>			
<b>643</b>	<b>Transferencias Corrientes</b>			
6433	Transferencias Corrientes al Sector Privado	291,509.50	24,900.00	19
<b>644</b>	<b>Transferencias de Capital</b>			
6441	Transferencias de Capital al Sector Público	462,629.26	414,185.39	20
6443	Transferencias de Capital al Sector Privado	356,348.57	309,170.07	
		106,280.69	105,015.32	
		8,385,942.51	5,734,182.23	
		1,495,530.96	940,624.72	
		1,495,530.96	940,624.72	21
		6,890,411.55	4,793,557.51	
		2,836,888.05	2,674,550.78	22
		4,053,523.50	2,119,006.73	23
<b>TOTAL GASTOS CORRIENTES</b>		<b>21,157,486.61</b>	<b>15,385,570.62</b>	
<b>71</b>	<b>Cuentas de Cierre</b>			
<b>711</b>	<b>RESUMEN DE INGRESOS Y GASTOS</b>			
		<b>16,957,774.68</b>	<b>16,516,495.45</b>	

FIRMA:

NOMBRE:

Oscar Arnulfo Ayala Bautista

ALCALDE MUNICIPAL

FIRMA:

NOMBRE:

Luisa Padilla Franco

CONTADOR MUNICIPAL

Filtros Aplicados al Reporte Actual

Fecha Inicial: 01/01/2022

Fecha Final: 31/12/2022

Os+js/j9JmffKMJt5XX2wjBv2kB0/AXTEKzpqwvPq9CEq9kkSVTtS76y06aJDaMq3tBpCgNrdX9/5H54P4GkRBW+x6QSV1mVHnZC9i09+qylW81AwnYyvJdJFbtWaeJ  
kn+7xO3EILUJX1Q+U+jzZ2SZ+F6O/ndHRJAKhgoNoL4aeXNrdGqnN  
DOTDjxpcszk/Sn/i2JwS9ce+am5gNoadim6bFUDw19dSEHRkn0m8scYr4sBb9Q6xf1jbaisloen

# ***MUNICIPALIDAD DE LA MASICA***



LA MASICA, ATLANTIDA  
EJERCICIO: 2022, CERRADO  
USUARIO: DELVIA.HERNANDEZ

Honduras, C.A.



Emisión: 31/1/2023  
Hora: 03:51 p.m.  
Pagina: 1 de 2

## Estado de Situación Financiera Comparativo

Al 31 de Diciembre del 2022  
(Valores en Lempiras)

CUENTA CONTABLE	DESCRIPCIÓN	EJERCICIO ACTUAL Diciembre 2022	EJERCICIO ANTERIOR Diciembre 2021	NOTAS
<b>1000</b>	<b>ACTIVO</b>			
<b>1100</b>	<b>Activo Corriente</b>			
<b>1110</b>	<b>Efectivo y Equivalentes</b>	2,618,922.10	9,650,504.64	
1112	Bancos	2,618,922.10	9,650,504.64	1
<b>1130</b>	<b>Cuentas a Cobrar Corrientes</b>	18,904,865.18	8,302,197.04	
1131	Cuentas a Cobrar Corrientes	4,937,583.55	4,937,583.55	
1132	Transferencias y otras cuentas por Cobrar	13,967,281.63	3,364,613.49	2
<b>1160</b>	<b>Otros Activos Corrientes</b>	18,803.61	18,803.61	
1162	Activos pendientes de Liquidar	18,803.61	18,803.61	
	<b>Total Activo Corriente</b>	<b>21,542,590.89</b>	<b>17,971,505.29</b>	
<b>1200</b>	<b>Activo no Corriente</b>			
<b>1230</b>	<b>Propiedad, Planta y Equipo No Concesionado</b>	30,401,757.99	26,970,900.07	
1231	Tierras y Terrenos	15,940,160.51	15,940,160.51	3
1232	Edificios	9,971,594.74	9,491,627.47	4
1233	Viviendas para el Personal	1,978,809.97	410,807.51	5
1235	Instalaciones	2,511,192.77	1,128,304.58	6
<b>1240</b>	<b>Maquinaria y Equipo</b>	7,932,926.04	3,618,125.34	
1241	Equipos de Oficina	2,159,030.38	1,739,229.33	7
1242	Equipos Médicos y Sanitarios	207,000.01	207,000.01	8
1244	Equipos de Transporte	1,694,423.95	807,500.00	
1245	Equipos de Producción	3,008,075.70	0.00	
1246	Equipos de Comunicación	6,000.00	6,000.00	
1247	Equipos de Informática	766,926.00	766,926.00	
1248	Equipos de Seguridad	91,470.00	91,470.00	
<b>1260</b>	<b>Otros Bienes</b>	569,662.11	569,662.11	
1261	Equipo de Hogar/ Alojamiento	76,834.11	76,834.11	
1262	Libros, Revistas y Otros Coleccionables	491,528.00	491,528.00	
1265	Herramientas Mayores	1,300.00	1,300.00	
<b>1280</b>	<b>Construcciones</b>	60,254,319.51	45,521,807.88	
1281	Construcciones y Mejoras en Bienes de Dominio Privado	18,653,012.10	14,536,008.15	9
1282	Construcciones y Mejoras en Bienes de Dominio Público	41,601,307.41	30,985,799.73	10
	<b>Total Activo no Corriente</b>	<b>99,158,665.65</b>	<b>76,680,495.40</b>	
	<b>Total ACTIVO</b>	<b>120,701,256.54</b>	<b>94,652,000.69</b>	
<b>2000</b>	<b>PASIVO</b>			
<b>2100</b>	<b>Pasivo Corriente</b>			
<b>2110</b>	<b>Cuentas por Pagar</b>	234,694.61	234,694.61	
2111	Cuentas por Pagar	199,912.50	199,912.50	
2112	Remuneraciones por Pagar	8,938.00	8,938.00	
2113	Aportes y Retenciones por Pagar	16,906.11	16,906.11	
2115	Donaciones, Transferencias y Subsidios por Pagar	8,938.00	8,938.00	
	<b>Total Pasivo Corriente</b>	<b>234,694.61</b>	<b>234,694.61</b>	
	<b>Total PASIVO</b>	<b>234,694.61</b>	<b>234,694.61</b>	
<b>3000</b>	<b>PATRIMONIO</b>			
<b>3100</b>	<b>Hacienda Pública</b>			
<b>3140</b>	<b>Resultados</b>	120,466,561.93	94,417,306.08	
3141	Resultados Acumulados de Ejercicios Anteriores	103,006,604.72	93,345,806.57	11
3142	Resultados del Ejercicio	17,459,957.21	1,071,499.51	12
	<b>Total PATRIMONIO</b>	<b>120,466,561.93</b>	<b>94,417,306.08</b>	





Honduras, C.A.

LA MASICA, ATLANTIDA  
EJERCICIO: 2022, CERRADO  
USUARIO: DELVIA.HERNANDEZ

## Estado de Situación Financiera Comparativo

Al 31 de Diciembre del 2022

(Valores en Lempiras)



Emisión: 31/1/2023

Hora: 03:51 p.m.

Pagina: 2 de 2

CUENTA CONTABLE	DESCRIPCIÓN	EJERCICIO ACTUAL Diciembre 2022	EJERCICIO ANTERIOR Diciembre 2021	NOTAS
-----------------	-------------	---------------------------------	-----------------------------------	-------

	<b>TOTAL PASIVO Y PATRIMONIO</b>	<b>120,701,256.54</b>	<b>94,652,000.69</b>	
--	----------------------------------	-----------------------	----------------------	--

FIRMA:

NOMBRE:

*[Firma]*  
OVIDIO NAUN TURCOS CALDONO  
ALCALDE MUNICIPAL  
2022-2026  
LA MASICA, ATLANTIDA

FIRMA:

NOMBRE:

*[Firma]*  
DELVIA MENALIA HERNANDEZ LOPEZ  
CONTADOR MUNICIPAL  
LA MASICA, ATLANTIDA

Filtros Aplicados al Reporte Actual

Fecha final: 31/12/2022

0s+jsf9JmeA7EY85tyfQgzMfMIsNaiRzFjHf0JcSw0bPUtwLPwBqC3hMxwtCcA5OLwGZHc0buKvPC3AmtwSNxeG68eh9L7WSW/zPIMI3mJv6k90cp8K1Px19jXBxvDjaSPX  
xozagFd113Tw69g==



LA MASICA, ATLANTIDA  
EJERCICIO: 2022, CERRADO  
USUARIO: DELVIA.HERNANDEZ

Honduras, C.A.



Emisión: 31/01/2023  
Hora : 03:54 p.m.  
Pagina: 1 de 1

## Estado de Rendimiento Financiero Comparativo

Del 01 de Enero Al 31 de Diciembre de 2022

(Valores en Lempiras)

CUENTA CONTABLE	DESCRIPCIÓN	EJERCICIO ACTUAL Diciembre 2022	EJERCICIO ANTERIOR Diciembre 2021	NOTAS
<b>5</b>	<b>INGRESOS</b>			
<b>51</b>	<b>Ingresos Tributarios</b>	<b>9,878,751.28</b>	<b>7,354,427.62</b>	
<b>512</b>	<b>Impuestos Gobiernos Locales</b>	<b>9,878,751.28</b>	<b>7,354,427.62</b>	
5121	Impuestos Municipales	9,061,596.38	6,977,097.51	1
5122	Ingresos por Multas, Recargos e Intereses Moratorios Municipales	817,154.90	377,330.11	2
<b>52</b>	<b>Ingresos no Tributarios</b>	<b>5,205,300.62</b>	<b>3,375,469.13</b>	
<b>521</b>	<b>Impuestos Indirectos</b>	<b>0.00</b>	<b>2,950.55</b>	
5216	Otros no Tributarios	0.00	2,950.55	3
<b>523</b>	<b>Ingresos no Tributarios de Gobiernos Locales</b>	<b>5,205,300.62</b>	<b>3,372,518.58</b>	
5231	Tasas	82,273.98	39,171.50	4
5232	Derechos	4,856,554.79	3,231,319.88	5
5234	Ingresos por Multas, Recargos e Intereses Moratorios Municipales	266,471.85	102,027.20	6
<b>53</b>	<b>Ingresos de Operación</b>	<b>415,110.39</b>	<b>268,472.87</b>	
<b>532</b>	<b>Venta de Servicios</b>	<b>415,110.39</b>	<b>268,472.87</b>	
5321	Venta de Servicios	415,110.39	268,472.87	7
<b>55</b>	<b>Donaciones y Transferencias</b>	<b>26,560,567.68</b>	<b>2,795,050.97</b>	
<b>551</b>	<b>Donaciones Corrientes</b>	<b>199,373.95</b>	<b>0.00</b>	
5511	Donaciones Corrientes del Sector Público	199,373.95	0.00	8
<b>552</b>	<b>Donaciones de Capital</b>	<b>0.00</b>	<b>179,530.00</b>	
5523	Donaciones de Capital Recibidas del Sector Privado	0.00	179,530.00	9
<b>553</b>	<b>Transferencias Corrientes</b>	<b>3,744,546.22</b>	<b>209,632.80</b>	
5531	Transferencias Corrientes del Sector Público	3,744,546.22	209,632.80	10
<b>554</b>	<b>Transferencias de Capital</b>	<b>22,616,647.51</b>	<b>2,405,888.17</b>	
5541	Transferencias de Capital Recibidas del Sector Público	22,616,647.51	2,405,888.17	11
<b>TOTAL INGRESOS CORRIENTES</b>		<b>42,059,729.97</b>	<b>13,793,420.59</b>	
<b>6</b>	<b>GASTOS</b>			
<b>61</b>	<b>Gastos de Consumo</b>	<b>15,213,720.81</b>	<b>9,459,293.57</b>	
<b>611</b>	<b>Servicios Personales</b>	<b>12,949,864.02</b>	<b>8,638,039.68</b>	
6111	Remuneraciones	12,949,864.02	8,638,039.68	12
<b>612</b>	<b>Servicios no Personales</b>	<b>1,397,419.22</b>	<b>518,738.07</b>	
6121	Servicios Básicos	407,824.16	204,206.62	13
6124	Mantenimiento y Reparación de Maquinaria y Equipo	321,548.10	33,965.00	14
6125	Servicios Técnicos y Profesionales	114,590.52	56,000.00	15
6126	Servicios Comerciales y Financieros	309,351.28	151,099.45	16
6127	Pasajes, Viáticos y otros Gastos de Viaje	43,921.71	43,565.00	17
6128	Impuestos, Derechos, Tasas, Gastos Judiciales y Premios	7,450.00	10,187.00	18
6129	Otros Servicios no Personales	192,733.45	19,715.00	19
<b>613</b>	<b>Materiales y Suministros</b>	<b>866,437.57</b>	<b>302,515.82</b>	
6131	Materiales y Suministros	734,839.63	227,786.44	20
6132	Materiales y Suministros Diversos	131,597.94	74,729.38	21
<b>64</b>	<b>Donaciones, Transferencias y Subsidios</b>	<b>9,386,051.95</b>	<b>3,262,627.51</b>	
<b>643</b>	<b>Transferencias Corrientes</b>	<b>1,124,764.70</b>	<b>764,127.40</b>	
6433	Transferencias Corrientes al Sector Privado	1,124,764.70	764,127.40	22
<b>644</b>	<b>Transferencias de Capital</b>	<b>8,261,287.25</b>	<b>2,498,500.11</b>	
6441	Transferencias de Capital al Sector Público	3,021,704.53	1,649,797.49	23
6443	Transferencias de Capital al Sector Privado	5,239,582.72	848,702.62	24
<b>TOTAL GASTOS CORRIENTES</b>		<b>24,599,772.76</b>	<b>12,721,921.08</b>	
<b>71</b>	<b>Cuentas de Cierre</b>			
<b>711</b>	<b>RESUMEN DE INGRESOS Y GASTOS</b>	<b>17,459,957.21</b>	<b>1,071,499.51</b>	

FIRMA:

NOMBRE:

OVIDIO NAUN TURCIOS CALIDON  
ALCALDE MUNICIPAL

FIRMA:

NOMBRE:

DELVIA MENALIA HERNANDEZ LOPEZ  
CONTADOR MUNICIPAL

Filtros Aplicados al Reporte Actual

Fecha Inicial: 01/01/2022

Fecha Final: 31/12/2022

0s+js/9JmeA7EY85tyfQgZMfMsNaiRzFjHf0JcSw0bPUtwLPrwBqC3hMxwtCcA5OLwGZHc0buKvPC3AmtwSNxeG68eh9L7WSW/zPIMI3riQFwiJrofuKgK7xpX894f  
wz0KE+BUevjio9TVRYNLPQ4IW+oTeGJ03ei/xIhzOwJ20Yd5P4  
rvL6OcVhn109/f+bdRoF44f3dd0h77KCS6XDBXF2r+Gw7BoF/Y29wc0nXZM5BuoOEDaMsby8UY



# ***MUNICIPALIDAD DE SAN FRANCISCO***



SAN FRANCISCO, ATLANTIDA  
EJERCICIO: 2022, CERRADO  
USUARIO: Y.RAMOS

Honduras, C.A.



Emisión: 30/1/2023  
Hora: 08:07 a.m.  
Pagina: 1 de 1

## Estado de Situación Financiera Comparativo

Al 31 de Diciembre del 2022

(Valores en Lempiras)

CUENTA CONTABLE	DESCRIPCIÓN	EJERCICIO ACTUAL Diciembre 2022	EJERCICIO ANTERIOR Diciembre 2021	NOTAS
<b>1000</b>	<b>ACTIVO</b>			
<b>1100</b>	<b>Activo Corriente</b>			
<b>1110</b>	<b>Efectivo y Equivalentes</b>			
1112	Bancos	1,795,021.10	692,239.53	1
	<b>Total Activo Corriente</b>	<b>1,795,021.10</b>	<b>692,239.53</b>	
<b>1200</b>	<b>Activo no Corriente</b>			
<b>1230</b>	<b>Propiedad, Planta y Equipo No Concesionado</b>			
1231	Tierras y Terrenos	1,549,681.92	1,349,681.92	2
1232	Edificios	6,213,982.91	6,095,123.66	3
1233	Viviendas para el Personal	2,772,106.54	2,014,586.40	4
1235	Instalaciones	2,181,126.00	2,181,126.00	
<b>1240</b>	<b>Maquinaria y Equipo</b>			
1241	Equipos de Oficina	1,442,304.40	966,504.58	5
1242	Equipos Médicos y Sanitarios	412,150.00	412,150.00	
1244	Equipos de Transporte	804,598.24	804,598.24	
1247	Equipos de Informática	318,587.71	318,587.71	
<b>1260</b>	<b>Otros Bienes</b>			
1261	Equipo de Hogar/ Alojamiento	52,888.40	52,888.40	
1265	Herramientas Mayores	116,246.00	116,246.00	
<b>1270</b>	<b>Bienes en Dominio Público</b>			
1272	Obras Urbanísticas	3,705,337.00	3,705,337.00	
1274	Carreteras, Calles y Puentes	4,755,000.00	4,755,000.00	
<b>1280</b>	<b>Construcciones</b>			
1281	Construcciones y Mejoras en Bienes de Dominio Privado	10,663,605.26	7,818,693.86	6
1282	Construcciones y Mejoras en Bienes de Dominio Público	21,390,934.47	14,011,127.40	7
	<b>Total Activo no Corriente</b>	<b>56,378,548.85</b>	<b>44,601,651.17</b>	
	<b>Total ACTIVO</b>	<b>58,173,569.95</b>	<b>45,293,890.70</b>	
<b>2000</b>	<b>PASIVO</b>			
<b>2100</b>	<b>Pasivo Corriente</b>			
<b>2110</b>	<b>Cuentas por Pagar</b>			
2111	Cuentas por Pagar	500.02	500.02	
	<b>Total Pasivo Corriente</b>	<b>500.02</b>	<b>500.02</b>	
	<b>Total PASIVO</b>	<b>500.02</b>	<b>500.02</b>	
<b>3000</b>	<b>PATRIMONIO</b>			
<b>3100</b>	<b>Hacienda Pública</b>			
<b>3140</b>	<b>Resultados</b>			
3141	Resultados Acumulados de Ejercicios Anteriores	47,904,966.15	34,220,335.20	8
3142	Resultados del Ejercicio	10,268,103.78	11,073,055.48	9
	<b>Total PATRIMONIO</b>	<b>58,173,069.93</b>	<b>45,293,390.68</b>	
	<b>TOTAL PASIVO Y PATRIMONIO</b>	<b>58,173,569.95</b>	<b>45,293,890.70</b>	

FIRMA:

NOMBRE:

Enrique Alejandro Matute Meza  
ALCALDE MUNICIPAL

FIRMA:

NOMBRE:

Yessica Carolina Ramos  
CONTADOR MUNICIPAL

Filtros Aplicados al Reporte Actual

Fecha final: 31/12/2022

0s+jsJ9JmdJ9kYXHkTtXh3yJFq5i46csTxgnj5MBDV94DdBDok0Vf+AKa47e7A739m4w8gN2TDDeBYc4onXyspKFAvYtvpIISrJEKd/+nV9z6hEWEEm/LsJdJF4ORms66hC Ngli=



**SAN FRANCISCO, ATLANTIDA**  
**EJERCICIO: 2022, CERRADO**  
**USUARIO: Y RAMOS**

Honduras, C.A.



Emisión: 30/01/2023

Hora : 08:09 a.m.

Pagina: 1 de 1

## Estado de Rendimiento Financiero Comparativo

Del 01 de Enero Al 31 de Diciembre de 2022

(Valores en Lempiras)

CUENTA CONTABLE	DESCRIPCIÓN	EJERCICIO ACTUAL Diciembre 2022	EJERCICIO ANTERIOR Diciembre 2021	NOTAS
<b>5</b>	<b>INGRESOS</b>			
<b>51</b>	<b>Ingresos Tributarios</b>	<b>6,220,929.34</b>	<b>4,920,826.92</b>	
<b>512</b>	<b>Impuestos Gobiernos Locales</b>	<b>6,220,929.34</b>	<b>4,920,826.92</b>	
5121	Impuestos Municipales	5,789,657.67	4,686,948.67	1
5122	Ingresos por Multas, Recargos e Intereses Moratorios Municipales	431,271.67	233,878.25	2
<b>52</b>	<b>Ingresos no Tributarios</b>	<b>2,480,722.37</b>	<b>1,576,720.36</b>	
<b>523</b>	<b>Ingresos no Tributarios de Gobiernos Locales</b>	<b>2,480,722.37</b>	<b>1,576,720.36</b>	
5231	Tasas	2,820.00	6,070.00	3
5232	Derechos	2,036,953.34	1,252,604.50	4
5234	Ingresos por Multas, Recargos e Intereses Moratorios Municipales	440,949.03	318,045.86	5
<b>53</b>	<b>Ingresos de Operación</b>	<b>125,507.63</b>	<b>14,464.02</b>	
<b>532</b>	<b>Venta de Servicios</b>	<b>125,507.63</b>	<b>14,464.02</b>	
5321	Venta de Servicios	125,507.63	14,464.02	6
<b>55</b>	<b>Donaciones y Transferencias</b>	<b>16,040,107.84</b>	<b>17,439,045.09</b>	
<b>551</b>	<b>Donaciones Corrientes</b>	<b>700,000.00</b>	<b>0.00</b>	
5511	Donaciones Corrientes del Sector Público	700,000.00	0.00	7
<b>552</b>	<b>Donaciones de Capital</b>	<b>12,000.00</b>	<b>800,000.00</b>	
5523	Donaciones de Capital Recibidas del Sector Privado	12,000.00	800,000.00	8
<b>553</b>	<b>Transferencias Corrientes</b>	<b>2,299,216.17</b>	<b>2,485,103.83</b>	
5531	Transferencias Corrientes del Sector Público	2,299,216.17	2,485,103.83	9
<b>554</b>	<b>Transferencias de Capital</b>	<b>13,028,891.67</b>	<b>14,153,941.26</b>	
5541	Transferencias de Capital Recibidas del Sector Publico	13,028,891.67	14,153,941.26	10
<b>TOTAL INGRESOS CORRIENTES</b>		<b>24,867,267.18</b>	<b>23,951,056.39</b>	
<b>6</b>	<b>GASTOS</b>			
<b>61</b>	<b>Gastos de Consumo</b>	<b>9,563,589.46</b>	<b>8,813,413.63</b>	
<b>611</b>	<b>Servicios Personales</b>	<b>7,478,697.41</b>	<b>6,987,571.11</b>	
6111	Remuneraciones	7,478,697.41	6,987,571.11	11
<b>612</b>	<b>Servicios no Personales</b>	<b>1,413,808.79</b>	<b>1,298,406.14</b>	
6121	Servicios Básicos	338,404.29	245,135.59	12
6124	Mantenimiento y Reparación de Maquinaria y Equipo	108,278.45	295,095.44	13
6125	Servicios Técnicos y Profesionales	599,800.00	539,772.00	14
6126	Servicios Comerciales y Financieros	103,733.75	108,438.44	15
6127	Pasajes, Viáticos y otros Gastos de Viaje	101,664.60	80,100.67	16
6128	Impuestos, Derechos, Tasas, Gastos Judiciales y Premios	4,019.20	10,109.00	17
6129	Otros Servicios no Personales	157,908.50	19,755.00	18
<b>613</b>	<b>Materiales y Suministros</b>	<b>671,083.26</b>	<b>527,436.38</b>	
6131	Materiales y Suministros	572,753.40	458,901.75	19
6132	Materiales y Suministros Diversos	98,329.86	68,534.63	20
<b>64</b>	<b>Donaciones, Transferencias y Subsidios</b>	<b>5,035,573.94</b>	<b>4,064,587.28</b>	
<b>643</b>	<b>Transferencias Corrientes</b>	<b>178,635.74</b>	<b>48,300.00</b>	
6432	Transferencias Corrientes al Sector Externo	1,801.84	0.00	21
6433	Transferencias Corrientes al Sector Privado	176,833.90	48,300.00	22
<b>644</b>	<b>Transferencias de Capital</b>	<b>4,856,938.20</b>	<b>4,016,287.28</b>	
6441	Transferencias de Capital al Sector Público	3,265,252.06	2,944,877.43	23
6443	Transferencias de Capital al Sector Privado	1,591,686.14	1,071,409.85	24
<b>TOTAL GASTOS CORRIENTES</b>		<b>14,599,163.40</b>	<b>12,878,000.91</b>	
<b>71</b>	<b>Cuentas de Cierre</b>			
<b>711</b>	<b>RESUMEN DE INGRESOS Y GASTOS</b>	<b>10,268,103.78</b>	<b>11,073,055.48</b>	

FIRMA:

NOMBRE:

Enrique Alejandro Matute Meza

ALCALDE MUNICIPAL

FIRMA:

NOMBRE:

Yessica Carolina Ramos Paz

CONTADOR MUNICIPAL

Filtros Aplicados al Reporte Actual

Fecha Inicial: 01/01/2022

Fecha Final: 31/12/2022

0s+js/9JmdJ9kYXhKtTxH3yJFq546csTxgnj5MBDV94DdBDok0Vf+AKa47e7A739m4w8gN2TDeBYc4onXyspKFAvYtvpIVSPAbEw/MnktbQ3z8Nay8R1WNRHr25f

59CPYgbd79GLHrzRmqst91ee2XTqz7PAaGh7wOn0YQTHa5hGUHGd

fKlaVQaAhHyFhC3a8AuZmTPmQZQpib53DXowNMz3XVPko5BNRkXC0c1wz4L6pk22XBjJkUm8axBT

# ***MUNICIPALIDAD DE TELA***





TELA, ATLANTIDA  
EJERCICIO: 2022, CERRADO  
USUARIO: M.VASQUEZ

Honduras, C.A.



Emisión: 20/1/2023  
Hora: 11:51 a.m.  
Página: 1 de 2

## Estado de Situación Financiera Comparativo

Al 31 de Diciembre del 2022

(Valores en Lempiras)

CUENTA CONTABLE	DESCRIPCIÓN	EJERCICIO ACTUAL Diciembre 2022	EJERCICIO ANTERIOR Diciembre 2021	NOTAS
<b>1000</b>	<b>ACTIVO</b>			
<b>1100</b>	<b>Activo Corriente</b>			
<b>1110</b>	<b>Efectivo y Equivalentes</b>	<b>53,202,237.62</b>	<b>80,504,015.78</b>	
1112	Bancos	53,202,237.62	80,504,015.78	1
<b>1130</b>	<b>Cuentas a Cobrar Corrientes</b>	<b>164,969,751.94</b>	<b>219,055,292.14</b>	
1131	Cuentas a Cobrar Corrientes	163,545,206.56	213,301,851.40	2
1132	Transferencias y otras cuentas por Cobrar	358,211.10	4,687,106.46	3
1136	Otros Anticipos	1,066,334.28	1,066,334.28	
	<b>Total Activo Corriente</b>	<b>218,171,989.56</b>	<b>299,559,307.92</b>	
<b>1200</b>	<b>Activo no Corriente</b>			
<b>1230</b>	<b>Propiedad, Planta y Equipo No Concesionado</b>	<b>217,191,885.21</b>	<b>217,191,885.21</b>	
1231	Tierras y Terrenos	188,446,978.88	188,446,978.88	
1232	Edificios	28,744,906.33	28,744,906.33	
<b>1240</b>	<b>Maquinaria y Equipo</b>	<b>58,048,402.94</b>	<b>50,385,026.92</b>	
1241	Equipos de Oficina	4,714,483.16	4,071,775.99	4
1244	Equipos de Transporte	3,672,286.40	3,415,836.40	5
1245	Equipos de Producción	44,856,064.81	38,535,558.31	6
1246	Equipos de Comunicación	34,971.00	34,971.00	
1247	Equipos de Informática	4,312,761.56	3,869,049.21	7
1248	Equipos de Seguridad	457,836.01	457,836.01	
<b>1260</b>	<b>Otros Bienes</b>	<b>2,001,044.20</b>	<b>1,999,995.20</b>	
1261	Equipo de Hogar/ Alojamiento	206,175.41	205,126.41	8
1262	Libros, Revistas y Otros Coleccionables	8,000.00	8,000.00	
1265	Herramientas Mayores	1,786,868.79	1,786,868.79	
<b>1280</b>	<b>Construcciones</b>	<b>5,921,015.91</b>	<b>2,260,070.89</b>	
1281	Construcciones y Mejoras en Bienes de Dominio Privado	2,174,026.91	2,260,070.89	9
1282	Construcciones y Mejoras en Bienes de Dominio Público	3,746,989.00	0.00	10
	<b>Total Activo no Corriente</b>	<b>283,162,348.26</b>	<b>271,836,978.22</b>	
	<b>Total ACTIVO</b>	<b>501,334,337.82</b>	<b>571,396,286.14</b>	
<b>2000</b>	<b>PASIVO</b>			
<b>2100</b>	<b>Pasivo Corriente</b>			
<b>2110</b>	<b>Cuentas por Pagar</b>	<b>30,695,175.70</b>	<b>33,899,546.51</b>	
2111	Cuentas por Pagar	1,000.83	217,881.93	11
2112	Remuneraciones por Pagar	205,770.20	359,344.44	12
2113	Aportes y Retenciones por Pagar	17,620,606.67	20,631,816.38	13
2114	Cargas Fiscales	15,928.83	77,371.05	14
2115	Donaciones, Transferencias y Subsidios por Pagar	1,735,562.34	1,496,825.88	15
2116	Deuda Pública Interna por Pagar	11,116,306.83	11,116,306.83	
<b>2130</b>	<b>Fondos de Terceros</b>	<b>165,940.78</b>	<b>165,940.78</b>	
2131	Fondos de Terceros en Custodia y Garantía	165,940.78	165,940.78	
<b>2140</b>	<b>Cuentas por Pagar Ejercicios Anteriores</b>	<b>56,663,439.79</b>	<b>39,057,418.16</b>	
2142	Sueldos por Pagar de Ejercicios Anteriores	0.00	1,627,646.62	16
2144	Cargas Fiscales por Pagar de Ejercicios Anteriores	56,663,439.79	37,423,365.28	17
2145	Transferencias y Subsidios por Pagar de Ejercicios Anteriores	0.00	6,406.26	18
	<b>Total Pasivo Corriente</b>	<b>87,524,556.27</b>	<b>73,122,905.45</b>	
<b>2200</b>	<b>Pasivo no Corriente</b>			
<b>2220</b>	<b>Endeudamiento de Largo Plazo</b>	<b>217,128,300.31</b>	<b>217,128,300.31</b>	
2222	Préstamos Internos del Sector Privado de Largo Plazo	217,128,300.31	217,128,300.31	
	<b>Total Pasivo no Corriente</b>	<b>217,128,300.31</b>	<b>217,128,300.31</b>	
	<b>Total PASIVO</b>	<b>304,652,856.58</b>	<b>290,251,205.76</b>	
<b>3000</b>	<b>PATRIMONIO</b>			
<b>3100</b>	<b>Hacienda Pública</b>			
<b>3140</b>	<b>Resultados</b>	<b>196,681,481.24</b>	<b>281,145,080.38</b>	



Honduras, C.A.

TELA, ATLANTIDA  
EJERCICIO: 2022, CERRADO  
USUARIO: M.VASQUEZ



## Estado de Situación Financiera Comparativo

Emisión: 20/1/2023

Hora: 11:51 a.m.

Pagina: 2 de 2

Al 31 de Diciembre del 2022

(Valores en Lempiras)

CUENTA CONTABLE	DESCRIPCIÓN	EJERCICIO ACTUAL Diciembre 2022	EJERCICIO ANTERIOR Diciembre 2021	NOTAS
3141	Resultados Acumulados de Ejercicios Anteriores	277,803,871.48	257,972,794.15	19
3142	Resultados del Ejercicio	-81,122,390.24	23,172,286.23	20
Total PATRIMONIO		196,681,481.24	281,145,080.38	
TOTAL PASIVO Y PATRIMONIO		501,334,337.82	571,396,286.14	

FIRMA:

NOMBRE:

RICARDO CALIX RUIZ

ALCALDE MUNICIPAL



FIRMA:

NOMBRE:

MARIA DILCIA VASQUEZ

CONTADOR MUNICIPAL



Filtros Aplicados al Reporte Actual

Fecha final: 31/12/2022

0s+jsj8JmckJv6YkRzToAR7eWSFlgq/yZm+wn+lr1RBUzprw4Q2PsgfttjxTVQPCspI2ZapsFza6dVkJ4aHd4GaGyRUS84U/KBJ8f4C6OE5XDw2nHljEdLIH+0FRNH



TELA, ATLANTIDA  
EJERCICIO: 2022, CERRADO  
USUARIO: M.VASQUEZ

Honduras, C.A.



Emisión: 20/01/2023

Hora : 11:53 a.m.

Pagina: 1 de 2

## Estado de Rendimiento Financiero Comparativo

Del 01 de Enero Al 31 de Diciembre de 2022

(Valores en Lempiras)

CUENTA CONTABLE	DESCRIPCIÓN	EJERCICIO ACTUAL Diciembre 2022	EJERCICIO ANTERIOR Diciembre 2021	NOTAS
<b>5</b>	<b>INGRESOS</b>			
<b>51</b>	<b>Ingresos Tributarios</b>	<b>51,213,657.01</b>	<b>32,204,605.33</b>	
<b>512</b>	<b>Impuestos Gobiernos Locales</b>	<b>51,213,657.01</b>	<b>32,204,605.33</b>	
5121	Impuestos Municipales	46,945,597.40	29,431,951.94	1
5122	Ingresos por Multas, Recargos e Intereses Moratorios Municipales	4,268,059.61	2,772,653.39	2
<b>52</b>	<b>Ingresos no Tributarios</b>	<b>36,762,941.45</b>	<b>33,499,924.05</b>	
<b>523</b>	<b>Ingresos no Tributarios de Gobiernos Locales</b>	<b>36,762,941.45</b>	<b>33,499,924.05</b>	
5231	Tasas	9,246,372.08	10,617,161.34	3
5232	Derechos	24,805,990.72	22,246,663.83	4
5234	Ingresos por Multas, Recargos e Intereses Moratorios Municipales	2,710,578.65	636,098.88	5
<b>53</b>	<b>Ingresos de Operación</b>	<b>23,538,186.74</b>	<b>16,746,609.68</b>	
<b>532</b>	<b>Venta de Servicios</b>	<b>23,477,838.35</b>	<b>16,670,407.10</b>	
5321	Venta de Servicios	23,477,838.35	16,670,407.10	6
<b>533</b>	<b>Venta Bruta de Bienes y Servicios de Empresas Públicas</b>	<b>60,348.39</b>	<b>76,202.58</b>	
5332	Venta Bruta de Servicios de Empresas Públicas	60,348.39	76,202.58	7
<b>54</b>	<b>Ingresos de No Operación</b>	<b>2,566,756.01</b>	<b>2,352,045.14</b>	
<b>541</b>	<b>Intereses</b>	<b>1,999,283.83</b>	<b>1,583,037.18</b>	
5412	Intereses por Depósitos	1,999,283.83	1,583,037.18	8
<b>542</b>	<b>Alquileres</b>	<b>373,805.75</b>	<b>545,434.56</b>	
5421	Alquileres	373,805.75	545,434.56	9
<b>543</b>	<b>Derechos sobre Bienes</b>	<b>193,666.43</b>	<b>223,573.40</b>	
5431	Derechos sobre Bienes	193,666.43	223,573.40	10
<b>55</b>	<b>Donaciones y Transferencias</b>	<b>31,557,794.31</b>	<b>32,710,922.90</b>	
<b>552</b>	<b>Donaciones de Capital</b>	<b>41,970.80</b>	<b>0.00</b>	
5523	Donaciones de Capital Recibidas del Sector Privado	41,970.80	0.00	11
<b>553</b>	<b>Transferencias Corrientes</b>	<b>2,350,404.55</b>	<b>7,653,800.54</b>	
5531	Transferencias Corrientes del Sector Público	2,350,404.55	7,653,800.54	12
<b>554</b>	<b>Transferencias de Capital</b>	<b>29,165,418.96</b>	<b>25,057,122.36</b>	
5541	Transferencias de Capital Recibidas del Sector Público	29,165,418.96	25,057,122.36	13
<b>TOTAL INGRESOS CORRIENTES</b>		<b>145,639,335.52</b>	<b>117,514,107.10</b>	
<b>6</b>	<b>GASTOS</b>			
<b>61</b>	<b>Gastos de Consumo</b>	<b>142,290,710.18</b>	<b>84,545,012.04</b>	
<b>611</b>	<b>Servicios Personales</b>	<b>108,812,175.16</b>	<b>69,051,901.81</b>	
6111	Remuneraciones	108,812,175.16	69,051,901.81	14
<b>612</b>	<b>Servicios no Personales</b>	<b>28,054,279.31</b>	<b>12,492,539.30</b>	
6121	Servicios Básicos	4,833,319.30	1,063,523.89	15
6122	Alquileres y Derechos	1,024,559.00	3,450.00	16
6123	Mantenimiento y Reparación de Bienes	12,269,850.72	5,495,433.19	17
6124	Mantenimiento y Reparación de Maquinaria y Equipo	1,953,121.49	1,551,986.32	18
6125	Servicios Técnicos y Profesionales	3,072,702.81	828,483.81	19
6126	Servicios Comerciales y Financieros	3,790,153.64	3,219,577.43	20
6127	Pasajes, Viáticos y otros Gastos de Viaje	175,721.14	310,854.66	21
6128	Impuestos, Derechos, Tasas, Gastos Judiciales y Premios	488,533.46	0.00	22
6129	Otros Servicios no Personales	446,317.75	19,230.00	23
<b>613</b>	<b>Materiales y Suministros</b>	<b>5,424,255.71</b>	<b>3,000,570.93</b>	
6131	Materiales y Suministros	4,890,914.84	2,714,309.73	24
6132	Materiales y Suministros Diversos	533,340.87	286,261.20	25
<b>63</b>	<b>Gastos Financieros de Largo Plazo</b>	<b>73,108,908.33</b>	<b>0.00</b>	
<b>632</b>	<b>Intereses de Préstamos Internos de Largo Plazo</b>	<b>73,108,908.33</b>	<b>0.00</b>	
6321	Intereses de Préstamos del Sector Privado de Largo Plazo	73,108,908.33	0.00	26
<b>64</b>	<b>Donaciones, Transferencias y Subsidios</b>	<b>11,362,107.25</b>	<b>9,796,808.83</b>	
<b>643</b>	<b>Transferencias Corrientes</b>	<b>1,269,160.05</b>	<b>278,803.75</b>	
6433	Transferencias Corrientes al Sector Privado	1,269,160.05	278,803.75	27
<b>644</b>	<b>Transferencias de Capital</b>	<b>10,092,947.20</b>	<b>9,518,005.08</b>	
6441	Transferencias de Capital al Sector Público	417,113.19	2,230,128.26	28
6443	Transferencias de Capital al Sector Privado	9,675,834.01	7,287,876.82	29
<b>TOTAL GASTOS CORRIENTES</b>		<b>226,761,725.76</b>	<b>94,341,820.87</b>	





TELA, ATLANTIDA  
EJERCICIO: 2022, CERRADO  
USUARIO: M.VASQUEZ

Honduras, C.A.



Emisión: 20/01/2023  
Hora : 11:53 a.m.  
Pagina: 2 de 2

## Estado de Rendimiento Financiero Comparativo

Del 01 de Enero Al 31 de Diciembre de 2022

(Valores en Lempiras)

CUENTA CONTABLE	DESCRIPCIÓN	EJERCICIO ACTUAL Diciembre 2022	EJERCICIO ANTERIOR Diciembre 2021	NOTAS
71	Cuentas de Cierre			
711	RESUMEN DE INGRESOS Y GASTOS			
		81,122,390.24	23,172,286.23	

FIRMA:

NOMBRE:

RICARDO CALIX RUIZ  
ALCALDE MUNICIPAL



FIRMA:

NOMBRE:

MARIA DILCIA VASQUEZ  
CONTADOR MUNICIPAL



### Filtros Aplicados al Reporte Actual

Fecha Inicial: 01/01/2022

Fecha Final: 31/12/2022

0s+js/9JmckJvbYkRzToAR7eWSFIgq/ylzm+wn+lr1RBUzprw4Q2PsgftjxTVQPCspI2ZapsFza6dVkQ4aHWXPJwIDIONLhmzPYbO12ZaBzWe0ljFidx0fC/aZas9gYhg  
HzYefh2HrTILj/JI0gFD5Pkq4wBFjI/va4YObojRvuSuZC29 3ONXpwd/PYV3aUjqnNCIQKI57LAfqZiYA8gm/T1FkyRpFZTndMTbhOSmQhiZlw3Trw==



# ***MUNICIPALIDAD DE ARIZONA***



ARIZONA, ATLANTIDA  
EJERCICIO: 2022, CERRADO  
USUARIO: JN.COELLO

Honduras, C.A.



Emisión: 30/1/2023

Hora: 09:03 a.m.

Página: 1 de 2

## Estado de Situación Financiera Comparativo

Al 31 de Diciembre del 2022

(Valores en Lempiras)

CUENTA CONTABLE	DESCRIPCIÓN	EJERCICIO ACTUAL Diciembre 2022	EJERCICIO ANTERIOR Diciembre 2021	NOTAS
<b>1000</b>	<b>ACTIVO</b>			
<b>1100</b>	<b>Activo Corriente</b>			
<b>1110</b>	<b>Efectivo y Equivalentes</b>	<b>1,844,289.60</b>	<b>1,624,374.14</b>	
1112	Bancos	1,844,289.60	1,624,374.14	1
<b>1130</b>	<b>Cuentas a Cobrar Corrientes</b>	<b>6,613,138.35</b>	<b>5,741,469.42</b>	
1131	Cuentas a Cobrar Corrientes	2,380,453.68	2,380,453.68	
1132	Transferencias y otras cuentas por Cobrar	4,232,684.67	3,361,015.74	2
	<b>Total Activo Corriente</b>	<b>8,457,427.95</b>	<b>7,365,843.56</b>	
<b>1200</b>	<b>Activo no Corriente</b>			
<b>1230</b>	<b>Propiedad, Planta y Equipo No Concesionado</b>	<b>16,528,809.36</b>	<b>14,960,017.36</b>	
1231	Tierras y Terrenos	136,540.00	136,540.00	
1232	Edificios	10,645,144.00	10,368,580.00	3
1233	Viviendas para el Personal	2,053,203.00	1,725,133.00	4
1235	Instalaciones	3,693,922.36	2,729,764.36	5
<b>1240</b>	<b>Maquinaria y Equipo</b>	<b>3,426,688.63</b>	<b>3,253,821.13</b>	
1241	Equipos de Oficina	1,198,079.30	1,025,211.80	6
1242	Equipos Médicos y Sanitarios	124,300.00	124,300.00	
1244	Equipos de Transporte	1,654,952.00	1,654,952.00	
1246	Equipos de Comunicación	5,808.00	5,808.00	
1247	Equipos de Informática	443,549.33	443,549.33	
<b>1260</b>	<b>Otros Bienes</b>	<b>270,700.00</b>	<b>270,700.00</b>	
1261	Equipo de Hogar/ Alojamiento	72,100.00	72,100.00	
1265	Herramientas Mayores	198,600.00	198,600.00	
<b>1270</b>	<b>Bienes en Dominio Público</b>	<b>13,040,355.10</b>	<b>13,040,355.10</b>	
1272	Obras Urbanísticas	4,254,802.35	4,254,802.35	
1273	Obras Hidráulicas	134,227.77	134,227.77	
1274	Carreteras, Calles y Puentes	8,651,324.98	8,651,324.98	
<b>1280</b>	<b>Construcciones</b>	<b>32,037,493.57</b>	<b>20,427,662.89</b>	
1281	Construcciones y Mejoras en Bienes de Dominio Privado	6,001,777.51	3,957,102.83	7
1282	Construcciones y Mejoras en Bienes de Dominio Público	26,035,716.06	16,470,560.06	8
	<b>Total Activo no Corriente</b>	<b>65,304,046.66</b>	<b>51,952,556.48</b>	
	<b>Total ACTIVO</b>	<b>73,761,474.61</b>	<b>59,318,400.04</b>	
<b>2000</b>	<b>PASIVO</b>			
<b>2100</b>	<b>Pasivo Corriente</b>			
<b>2110</b>	<b>Cuentas por Pagar</b>	<b>156,000.00</b>	<b>0.00</b>	
2111	Cuentas por Pagar	156,000.00	0.00	9
	<b>Total Pasivo Corriente</b>	<b>156,000.00</b>	<b>0.00</b>	
	<b>Total PASIVO</b>	<b>156,000.00</b>	<b>0.00</b>	
<b>3000</b>	<b>PATRIMONIO</b>			
<b>3100</b>	<b>Hacienda Pública</b>			
<b>3140</b>	<b>Resultados</b>	<b>73,605,474.61</b>	<b>59,318,400.04</b>	
3141	Resultados Acumulados de Ejercicios Anteriores	63,193,024.02	46,370,485.82	10
3142	Resultados del Ejercicio	10,412,450.59	12,947,914.22	11
	<b>Total PATRIMONIO</b>	<b>73,605,474.61</b>	<b>59,318,400.04</b>	



ARIZONA, ATLANTIDA  
EJERCICIO: 2022, CERRADO  
USUARIO: JN.COELLO



Emisión: 30/1/2023  
Hora: 09:03 a.m.  
Página: 2 de 2

## Estado de Situación Financiera Comparativo

Al 31 de Diciembre del 2022  
(Valores en Lempiras)

CUENTA CONTABLE	DESCRIPCIÓN	EJERCICIO ACTUAL Diciembre 2022	EJERCICIO ANTERIOR Diciembre 2021	NOTAS
TOTAL PASIVO Y PATRIMONIO		73,761,474.62	59,318,400.04	

FIRMA:

NOMBRE:

Carlos Amado Chacón Mencía  
ALCALDE MUNICIPAL

FIRMA:

NOMBRE:

Junior Napoleón Coello Bonilla  
CONTADOR MUNICIPAL

Filtros Aplicados al Reporte Actual

Fecha Final: 31/12/2022

0s+js/9JmIQ11AslkuPFomftuwjEMySW6Aw/4bpXLNDIO6IEpSXftaDoGC6f3OGZ8+379beJtV4m+Q904iow2N70GggGmeXSqfWAsQq3wB4ZrzRDYlJEF19vFdtHytpxEcFPjbutU=





ARIZONA, ATLANTIDA  
EJERCICIO: 2022, CERRADO  
USUARIO: JN.COELLO

Honduras, C.A.



Emisión: 30/01/2023  
Hora : 10:07 a.m.  
Pagina: 1 de 1

## Estado de Rendimiento Financiero Comparativo

Del 01 de Enero Al 31 de Diciembre de 2022

(Valores en Lempiras)

CUENTA CONTABLE	DESCRIPCION	EJERCICIO ACTUAL Diciembre 2022	EJERCICIO ANTERIOR Diciembre 2021	NOTAS
5	<b>INGRESOS</b>			
51	<b>Ingresos Tributarios</b>			
512	<b>Impuestos Gobiernos Locales</b>			
5121	Impuestos Municipales	8,469,473.19	6,392,278.93	
5122	Ingresos por Multas, Recargos e Intereses Moratorios Municipales	7,642,182.49	6,087,293.12	1
52	<b>Ingresos no Tributarios</b>			
523	<b>Ingresos no Tributarios de Gobiernos Locales</b>			
5231	Tasas	827,290.70	304,985.81	2
5232	Derechos	3,443,477.84	2,152,133.30	
5234	Ingresos por Multas, Recargos e Intereses Moratorios Municipales	28,665.00	10,558.78	3
53	<b>Ingresos de Operación</b>			
532	<b>Venta de Servicios</b>			
5321	Venta de Servicios	3,318,174.53	2,091,490.27	4
54	<b>Ingresos de No Operación</b>			
542	<b>Alquileres</b>			
5421	Alquileres	96,638.31	50,084.25	5
55	<b>Donaciones y Transferencias</b>			
553	<b>Transferencias Corrientes</b>			
5531	Transferencias Corrientes del Sector Público	61,237.73	12,057.09	6
554	<b>Transferencias de Capital</b>			
5541	Transferencias de Capital Recibidas del Sector Público	0.00	0.36	7
		0.00	0.36	
		17,041,435.97	19,351,262.26	
		2,540,104.50	3,452,027.88	
		2,540,104.50	3,452,027.88	8
		14,501,331.47	15,899,234.38	
		14,501,331.47	15,899,234.38	9
	<b>TOTAL INGRESOS CORRIENTES</b>	<b>29,015,624.73</b>	<b>27,907,731.94</b>	
6	<b>GASTOS</b>			
61	<b>Gastos de Consumo</b>			
611	<b>Servicios Personales</b>			
6111	Remuneraciones	11,961,642.26	9,450,574.21	
612	<b>Servicios no Personales</b>			
6121	Servicios Básicos	9,281,939.42	6,914,996.70	10
6122	Alquileres y Derechos	1,785,237.08	1,617,434.49	
6124	Mantenimiento y Reparación de Maquinaria y Equipo	358,619.31	347,488.26	11
6125	Servicios Técnicos y Profesionales	10,000.00	0.00	12
6126	Servicios Comerciales y Financieros	405,298.99	285,839.79	13
6127	Pasajes, Viáticos y otros Gastos de Viaje	582,278.23	625,977.00	14
6128	Impuestos, Derechos, Tasas, Gastos Judiciales y Premios	196,981.50	272,631.25	15
6129	Otros Servicios no Personales	146,879.66	62,402.13	16
613	<b>Materiales y Suministros</b>			
6131	Materiales y Suministros	13,875.04	12,828.04	17
6132	Materiales y Suministros Diversos	71,304.35	10,268.02	18
64	<b>Donaciones, Transferencias y Subsidios</b>			
643	<b>Transferencias Corrientes</b>			
6433	Transferencias Corrientes al Sector Privado	894,465.76	918,143.02	19
644	<b>Transferencias de Capital</b>			
6441	Transferencias de Capital al Sector Público	622,876.18	689,078.19	20
6443	Transferencias de Capital al Sector Privado	271,589.58	229,064.83	21
		323,339.07	436,020.00	
		323,339.07	436,020.00	22
		6,318,192.81	5,073,223.51	
		3,188,422.74	3,066,706.45	23
		3,129,770.07	2,006,517.06	
	<b>TOTAL GASTOS CORRIENTES</b>	<b>18,603,174.14</b>	<b>14,959,817.72</b>	
71	<b>Cuentas de Cierre</b>			
711	<b>RESUMEN DE INGRESOS Y GASTOS</b>			
		10,412,450.59	12,947,914.22	

FIRMA:

NOMBRE:

Carlos Arnaldo Chacón Méndez  
ALCALDE MUNICIPAL

FIRMA:

NOMBRE:

Junior Napoleón Coello Bonilla  
CONTADOR MUNICIPAL

Filtros Aplicados al Reporte Actual

Fecha Inicial: 01/01/2022

Fecha Final: 31/12/2022

Os+js/f9UmfQt1AskuPFomfufwJEMySW6Aw/I4bpXLNDiO6EpSXftaDoGC6f13OGZ8+379beJTV4m+O904iow2N70GggGmcFBGnBPxflKU3Er01gRqwaYRJ4zQN8g  
VJkSNSJCUjoxJy+qQIHfNSaeumgiGYT4wYavutVyPCn/xh2htR OohwS37icKLJxRs11lzjvif0UaOpHdEPShJ6c2WfCWOhe8mUOYMUwo+1Uq0N8gEBg==

30/01/2023 10:07:33 a.m.

1

## ***DEPARTAMENTO DE COLON***



# ***MUNICIPALIDAD DE TRUJILLO***



TRUJILLO, COLON  
EJERCICIO: 2022, CERRADO  
USUARIO: LEDYS.VALDEZ

Honduras, C.A.



Emisión: 19/1/2023  
Hora: 03:21 p.m.  
Pagina: 1 de 1

## Estado de Situación Financiera Comparativo

Al 31 de Diciembre del 2022

(Valores en Lempiras)

CUENTA CONTABLE	DESCRIPCIÓN	EJERCICIO ACTUAL Diciembre 2022	EJERCICIO ANTERIOR Diciembre 2021	NOTAS
<b>1000</b>	<b>ACTIVO</b>			
<b>1100</b>	<b>Activo Corriente</b>			
<b>1110</b>	<b>Efectivo y Equivalentes</b>	<b>25,153,422.87</b>	<b>8,985,492.62</b>	
1112	Bancos	25,153,422.87	8,985,492.62	1
	<b>Total Activo Corriente</b>	<b>25,153,422.87</b>	<b>8,985,492.62</b>	
<b>1200</b>	<b>Activo no Corriente</b>			
<b>1230</b>	<b>Propiedad, Planta y Equipo No Concesionado</b>	<b>20,750,125.23</b>	<b>20,750,125.23</b>	
1231	Tierras y Terrenos	16,166,348.98	16,166,348.98	
1232	Edificios	4,583,776.25	4,583,776.25	
<b>1240</b>	<b>Maquinaria y Equipo</b>	<b>5,610,389.75</b>	<b>5,311,776.51</b>	
1241	Equipos de Oficina	1,116,979.57	937,019.83	2
1242	Equipos Médicos y Sanitarios	279,774.78	279,774.78	
1244	Equipos de Transporte	2,494,478.62	2,494,478.62	
1245	Equipos de Producción	16,445.00	16,445.00	
1246	Equipos de Comunicación	452,461.03	452,461.03	
1247	Equipos de Informática	1,250,250.75	1,131,597.25	3
<b>1260</b>	<b>Otros Bienes</b>	<b>24,196.00</b>	<b>24,196.00</b>	
1261	Equipo de Hogar/ Alojamiento	24,196.00	24,196.00	
<b>1280</b>	<b>Construcciones</b>	<b>79,933,135.67</b>	<b>65,649,119.93</b>	
1281	Construcciones y Mejoras en Bienes de Dominio Privado	17,137,862.60	14,630,215.01	4
1282	Construcciones y Mejoras en Bienes de Dominio Público	62,795,273.07	51,018,904.92	5
	<b>Total Activo no Corriente</b>	<b>106,317,846.65</b>	<b>91,735,217.67</b>	
	<b>Total ACTIVO</b>	<b>131,471,269.52</b>	<b>100,720,710.29</b>	
<b>3000</b>	<b>PATRIMONIO</b>			
<b>3100</b>	<b>Hacienda Pública</b>			
<b>3140</b>	<b>Resultados</b>	<b>131,471,269.52</b>	<b>100,720,710.29</b>	
3141	Resultados Acumulados de Ejercicios Anteriores	107,328,303.49	89,952,810.79	6
3142	Resultados del Ejercicio	24,142,966.03	10,767,899.50	7
	<b>Total PATRIMONIO</b>	<b>131,471,269.52</b>	<b>100,720,710.29</b>	
	<b>TOTAL PASIVO Y PATRIMONIO</b>	<b>131,471,269.52</b>	<b>100,720,710.29</b>	

FIRMA:

NOMBRE:

HECTOR RAUL MENDOZA

ALCALDE MUNICIPAL



FIRMA:

NOMBRE:

LEDYS ANEY VALDEZ MEZA

CONTADOR MUNICIPAL



Filtros Aplicados al Reporte Actual

Fecha final: 31/12/2022

0s+js/j9JmejdBIfQRckWs6Xil+jRTRS0lumgfmndnwQ6AAENoh7MaofGXAGAyB6FcJ1zEWQ8RgbdWQyw0V51XzJx46OilwNXfX+eLruYnKedF+i+ksukyjsWx+rxCSiFw44in  
2dlY=



TRUJILLO, COLON  
EJERCICIO: 2022, CERRADO  
USUARIO: LEDYS.VALDEZ

Honduras, C.A.



Emisión: 19/01/2023  
Hora : 03:22 p.m.  
Pagina: 1 de 1

**Estado de Rendimiento Financiero Comparativo**

Del 01 de Enero Al 31 de Diciembre de 2022

(Valores en Lempiras)

CUENTA CONTABLE	DESCRIPCIÓN	EJERCICIO ACTUAL Diciembre 2022	EJERCICIO ANTERIOR Diciembre 2021	NOTAS
<b>5</b>	<b>INGRESOS</b>			
<b>51</b>	<b>Ingresos Tributarios</b>	<b>19,920,207.79</b>	<b>16,805,055.97</b>	
<b>512</b>	<b>Impuestos Gobiernos Locales</b>	<b>19,920,207.79</b>	<b>16,805,055.97</b>	
5121	Impuestos Municipales	18,506,689.53	16,203,854.49	1
5122	Ingresos por Multas, Recargos e Intereses Moratorios Municipales	1,413,518.26	601,201.48	2
<b>52</b>	<b>Ingresos no Tributarios</b>	<b>13,007,870.70</b>	<b>10,147,845.05</b>	
<b>523</b>	<b>Ingresos no Tributarios de Gobiernos Locales</b>	<b>13,007,870.70</b>	<b>10,147,845.05</b>	
5231	Tasas	1,216,269.30	600,696.06	3
5232	Derechos	11,485,478.73	9,329,217.57	4
5234	Ingresos por Multas, Recargos e Intereses Moratorios Municipales	306,122.67	217,931.42	5
<b>53</b>	<b>Ingresos de Operación</b>	<b>2,730,731.92</b>	<b>1,948,425.13</b>	
<b>532</b>	<b>Venta de Servicios</b>	<b>2,730,731.92</b>	<b>1,948,425.13</b>	
5321	Venta de Servicios	2,730,731.92	1,948,425.13	6
<b>54</b>	<b>Ingresos de No Operación</b>	<b>491,002.10</b>	<b>375,365.12</b>	
<b>541</b>	<b>Intereses</b>	<b>54,505.42</b>	<b>7,893.72</b>	
5412	Intereses por Depósitos	54,505.42	7,893.72	7
<b>542</b>	<b>Alquileres</b>	<b>436,496.68</b>	<b>367,471.40</b>	
5421	Alquileres	436,496.68	367,471.40	8
<b>55</b>	<b>Donaciones y Transferencias</b>	<b>36,399,970.15</b>	<b>26,020,174.19</b>	
<b>552</b>	<b>Donaciones de Capital</b>	<b>0.00</b>	<b>120,000.00</b>	
5521	Donaciones de Capital Recibidas del Sector Publico	0.00	120,000.00	9
<b>553</b>	<b>Transferencias Corrientes</b>	<b>5,447,426.65</b>	<b>4,634,173.13</b>	
5531	Transferencias Corrientes del Sector Público	5,447,426.65	4,634,173.13	10
<b>554</b>	<b>Transferencias de Capital</b>	<b>30,952,543.50</b>	<b>21,266,001.06</b>	
5541	Transferencias de Capital Recibidas del Sector Publico	22,095,706.25	21,265,501.06	11
5542	Transferencias de Capital Recibidas del Sector Externo	8,856,837.25	0.00	12
5543	Transferencias de Capital Recibidas del Sector Privado	0.00	500.00	13
<b>TOTAL INGRESOS CORRIENTES</b>		<b>72,549,782.66</b>	<b>55,296,865.46</b>	
<b>6</b>	<b>GASTOS</b>			
<b>61</b>	<b>Gastos de Consumo</b>	<b>41,491,767.77</b>	<b>37,519,902.08</b>	
<b>611</b>	<b>Servicios Personales</b>	<b>19,445,094.09</b>	<b>19,099,033.90</b>	
6111	Remuneraciones	19,445,094.09	19,099,033.90	14
<b>612</b>	<b>Servicios no Personales</b>	<b>20,569,960.92</b>	<b>17,364,001.33</b>	
6121	Servicios Básicos	545,699.07	663,686.97	15
6122	Alquileres y Derechos	960,300.00	0.00	16
6123	Mantenimiento y Reparación de Bienes	16,655,399.13	14,269,754.90	17
6124	Mantenimiento y Reparación de Maquinaria y Equipo	958,745.80	707,689.68	18
6125	Servicios Técnicos y Profesionales	379,088.60	372,218.00	19
6126	Servicios Comerciales y Financieros	113,073.44	984,746.89	20
6127	Pasajes, Viáticos y otros Gastos de Viaje	456,442.56	269,998.38	21
6128	Impuestos, Derechos, Tasas, Gastos Judiciales y Premios	1,580.00	14,920.00	22
6129	Otros Servicios no Personales	499,632.32	80,986.51	23
<b>613</b>	<b>Materiales y Suministros</b>	<b>1,476,712.76</b>	<b>1,056,866.85</b>	
6131	Materiales y Suministros	1,158,208.15	751,570.14	24
6132	Materiales y Suministros Diversos	318,504.61	305,296.71	25
<b>64</b>	<b>Donaciones, Transferencias y Subsidios</b>	<b>6,915,048.86</b>	<b>7,009,063.88</b>	
<b>643</b>	<b>Transferencias Corrientes</b>	<b>151,739.99</b>	<b>172,007.94</b>	
6433	Transferencias Corrientes al Sector Privado	151,739.99	172,007.94	26
<b>644</b>	<b>Transferencias de Capital</b>	<b>6,763,308.87</b>	<b>6,837,055.94</b>	
6441	Transferencias de Capital al Sector Público	0.00	2,318,675.65	27
6443	Transferencias de Capital al Sector Privado	6,763,308.87	4,518,380.29	28
<b>TOTAL GASTOS CORRIENTES</b>		<b>48,406,816.63</b>	<b>44,528,965.96</b>	
<b>71</b>	<b>Cuentas de Cierre</b>			
<b>711</b>	<b>RESUMEN DE INGRESOS Y GASTOS</b>	<b>24,142,966.03</b>	<b>10,767,899.50</b>	

FIRMA:

NOMBRE:

HECTOR RAUL MENDOZA  
ALCALDE MUNICIPAL



FIRMA:

NOMBRE:

LEDYS ANEY VALDEZ MEZ  
CONTADOR MUNICIPAL



Filtros Aplicados al Reporte Actual

Fecha Inicial: 01/01/2022

Fecha Final: 31/12/2022

0s+js/9JmjdBlfQRckWs6Xil+RTRS0lumlfgmdnwQ6AAENOh7MaofGXAGAYb6FcJ1zEWQ8RgbdWQyW0V51XzJx46OllwNXzhMrqdU+AR+UFE2EpRMTnuBKrp+Y5xyQi4ylj1fp8mRBqdsUixoo63PpRQZ0uGreXtS3LySoGIB6Sv5mD4lm QAM4bUnk5lkMR17QlinZQzol05P6dn/uHDwCUU+QgUn7w/d7Cfr19l/YZmXd5puw==

# ***MUNICIPALIDAD DE BALFATE***





BALFATE, COLON  
EJERCICIO: 2022, CERRADO  
USUARIO: LDELCID

Honduras, C.A.



Emisión: 20/1/2023  
Hora: 10:56 a.m.  
Pagina: 1 de 1

## Estado de Situación Financiera Comparativo

Al 31 de Diciembre del 2022

(Valores en Lempiras)

CUENTA CONTABLE	DESCRIPCIÓN	EJERCICIO ACTUAL Diciembre 2022	EJERCICIO ANTERIOR Diciembre 2021	NOTAS
<b>1000</b>	<b>ACTIVO</b>			
<b>1100</b>	<b>Activo Corriente</b>			
<b>1110</b>	<b>Efectivo y Equivalentes</b>			
1112	Bancos	11,659,219.43	6,505,417.85	1
	<b>Total Activo Corriente</b>	<b>11,659,219.43</b>	<b>6,505,417.85</b>	
<b>1200</b>	<b>Activo no Corriente</b>			
<b>1230</b>	<b>Propiedad, Planta y Equipo No Concesionado</b>			
1231	Tierras y Terrenos	5,048,650.61	5,048,650.61	
1232	Edificios	1,295,500.61	1,295,500.61	
<b>1240</b>	<b>Maquinaria y Equipo</b>			
1241	Equipos de Oficina	3,753,150.00	3,753,150.00	
1242	Equipos Médicos y Sanitarios	2,751,523.75	2,638,477.75	2
1244	Equipos de Transporte	550,884.52	497,178.52	
1246	Equipos de Comunicación	130,898.20	130,898.20	
1247	Equipos de Informática	1,650,009.76	1,650,009.76	
1248	Equipos de Seguridad	1,000.00	1,000.00	
<b>1260</b>	<b>Otros Bienes</b>			
1261	Equipo de Hogar/ Alojamiento	396,779.27	337,439.27	3
		21,952.00	21,952.00	
<b>1270</b>	<b>Bienes en Dominio Público</b>			
1274	Carreteras, Calles y Puentes	49,895.20	49,895.20	
<b>1280</b>	<b>Construcciones</b>			
1281	Construcciones y Mejoras en Bienes de Dominio Privado	4,750,000.00	4,750,000.00	
1282	Construcciones y Mejoras en Bienes de Dominio Público	10,963,534.73	10,092,169.52	4
		4,222,597.62	4,035,603.62	5
		6,740,937.11	6,056,565.90	
	<b>Total Activo no Corriente</b>	<b>23,563,604.29</b>	<b>22,579,193.08</b>	
	<b>Total ACTIVO</b>	<b>35,222,823.72</b>	<b>29,084,610.93</b>	
<b>2000</b>	<b>PASIVO</b>			
<b>2100</b>	<b>Pasivo Corriente</b>			
<b>2110</b>	<b>Cuentas por Pagar</b>			
2113	Aportes y Retenciones por Pagar	2,887.50	2,887.50	
	<b>Total Pasivo Corriente</b>	<b>2,887.50</b>	<b>2,887.50</b>	
	<b>Total PASIVO</b>	<b>2,887.50</b>	<b>2,887.50</b>	
<b>3000</b>	<b>PATRIMONIO</b>			
<b>3100</b>	<b>Hacienda Pública</b>			
<b>3140</b>	<b>Resultados</b>			
3141	Resultados Acumulados de Ejercicios Anteriores	35,219,936.22	29,081,723.43	6
3142	Resultados del Ejercicio	30,240,060.19	25,387,013.43	7
		4,979,876.03	3,694,710.00	
	<b>Total PATRIMONIO</b>	<b>35,219,936.22</b>	<b>29,081,723.43</b>	
	<b>TOTAL PASIVO Y PATRIMONIO</b>	<b>35,222,823.72</b>	<b>29,084,610.93</b>	


FIRMA:

NOMBRE:



FIRMA:

NOMBRE:



Filtros Aplicados al Reporte Actual

Fecha final: 31/12/2022

0s+jsf9JmdYjwmltwXWSf0lrPvpYP+eW4NV2+c/f+IspYtoSdwoRBBK1Sx4QpusTJ86d4NVCONHytlRzkOTVE/hKyAtvLr88MhiiaBmLJ8CqxwacgBSNZEW1JJZYa8S





BALFATE, COLON  
EJERCICIO: 2022, CERRADO  
USUARIO: LDELCID

Honduras, C.A.



Emisión: 20/01/2023

Hora : 10:58 a.m.

Página: 1 de 1

## Estado de Rendimiento Financiero Comparativo

Del 01 de Enero Al 31 de Diciembre de 2022

(Valores en Lempiras)

CUENTA CONTABLE	DESCRIPCIÓN	EJERCICIO ACTUAL Diciembre 2022	EJERCICIO ANTERIOR Diciembre 2021	NOTAS
5	INGRESOS			
51	Ingresos Tributarios			
512	Impuestos Gobiernos Locales	2,924,834.89	2,285,911.80	
5121	Impuestos Municipales	2,607,875.66	2,089,286.09	1
5122	Ingresos por Multas, Recargos e Intereses Moratorios Municipales	316,959.23	196,625.71	2
52	Ingresos no Tributarios	609,780.35	515,371.76	
523	Ingresos no Tributarios de Gobiernos Locales			
5232	Derechos	609,780.35	515,371.76	
5234	Ingresos por Multas, Recargos e Intereses Moratorios Municipales	579,489.64	499,796.71	3
53	Ingresos de Operación	30,290.71	15,575.05	4
532	Venta de Servicios	370,140.27	391,997.69	
5321	Venta de Servicios	370,140.27	391,997.69	
54	Ingresos de No Operación			
541	Intereses	268,658.39	168,311.53	5
5412	Intereses por Depósitos	268,658.39	168,311.53	
55	Donaciones y Transferencias			
552	Donaciones de Capital	21,054,545.18	18,421,645.41	6
5521	Donaciones de Capital Recibidas del Sector Público	0.00	120,000.00	
553	Transferencias Corrientes	0.00	120,000.00	7
5531	Transferencias Corrientes del Sector Público	4,206,309.01	3,587,669.28	
554	Transferencias de Capital	4,206,309.01	3,587,669.28	8
5541	Transferencias de Capital Recibidas del Sector Público	16,848,236.17	14,713,976.13	9
	<b>TOTAL INGRESOS CORRIENTES</b>	<b>25,227,959.08</b>	<b>21,783,238.19</b>	
6	GASTOS			
61	Gastos de Consumo			
611	Servicios Personales	17,499,916.45	15,445,700.69	
6111	Remuneraciones	5,444,907.88	5,225,979.28	
612	Servicios no Personales	5,444,907.88	5,225,979.28	10
6121	Servicios Básicos	10,709,623.65	8,145,132.52	
6122	Alquileres y Derechos	196,612.87	165,370.27	11
6123	Mantenimiento y Reparación de Bienes	190,600.00	142,000.00	12
6124	Mantenimiento y Reparación de Maquinaria y Equipo	9,467,807.80	7,332,264.25	13
6125	Servicios Técnicos y Profesionales	457,113.59	243,410.27	14
6126	Servicios Comerciales y Financieros	9,200.00	0.00	15
6127	Pasajes, Viáticos y otros Gastos de Viaje	154,911.44	95,996.16	16
613	Materiales y Suministros	233,377.95	166,091.57	17
6131	Materiales y Suministros	1,345,384.92	2,074,588.89	
6132	Materiales y Suministros Diversos	1,268,843.53	2,005,957.30	18
64	Donaciones, Transferencias y Subsidios	76,541.39	68,631.59	19
644	Transferencias de Capital	2,748,166.60	2,642,827.50	
6441	Transferencias de Capital al Sector Público	2,748,166.60	2,642,827.50	
6443	Transferencias de Capital al Sector Privado	0.00	170,047.63	20
	<b>TOTAL GASTOS CORRIENTES</b>	<b>20,248,083.05</b>	<b>18,088,528.19</b>	21
71	Cuentas de Cierre			
711	RESUMEN DE INGRESOS Y GASTOS	4,979,876.03	3,694,710.00	


FIRMA:

NOMBRE:



FIRMA:

NOMBRE:



Filtros Aplicados al Reporte Actual

Fecha Inicial: 01/01/2022

Fecha Final: 31/12/2022

0s+js/9JmdYjwmltWXXSf0lrPvpYP+eW4NV2+c/I+IspYtoSdwoRBBK1Sx4QpusTJ86d4NVCONHylIRzkOTVHcoYR3F+xtbYtubJcPcz7UPVBcco6JcdcnxXlyl2tSJr1QF1uKR2RxAcqhe13+SArucY5ymg5PX6qods9Jc94BluzXmbS/y7nbkD6b2ecLkxWOTIKKfa0f0QeACJc7s2iU7EnglbAMJxfatCJOio=

# ***MUNICIPALIDAD DE IRIONA***



IRIONA, COLON  
EJERCICIO: 2022, CERRADO  
USUARIO: ALVARO.SIERRA

Honduras, C.A.



Emisión: 29/1/2023  
Hora: 06:02 p.m.  
Pagina: 1 de 1

## Estado de Situación Financiera Comparativo

Al 31 de Diciembre del 2022

(Valores en Lempiras)

CUENTA CONTABLE	DESCRIPCIÓN	EJERCICIO ACTUAL Diciembre 2022	EJERCICIO ANTERIOR Diciembre 2021	NOTAS
<b>1000</b>	<b>ACTIVO</b>			
<b>1100</b>	<b>Activo Corriente</b>			
<b>1110</b>	<b>Efectivo y Equivalentes</b>	<b>2,609,014.26</b>	<b>137,338.36</b>	
1112	Bancos	2,609,014.26	137,338.36	1
<b>1160</b>	<b>Otros Activos Corrientes</b>	<b>500,000.00</b>	<b>500,000.00</b>	
1162	Activos pendientes de Liquidar	500,000.00	500,000.00	
	<b>Total Activo Corriente</b>	<b>3,109,014.26</b>	<b>637,338.36</b>	
<b>1200</b>	<b>Activo no Corriente</b>			
<b>1230</b>	<b>Propiedad, Planta y Equipo No Concesionado</b>	<b>2,574,798.59</b>	<b>2,574,798.59</b>	
1231	Tierras y Terrenos	299,400.00	299,400.00	
1232	Edificios	2,275,398.59	2,275,398.59	
<b>1240</b>	<b>Maquinaria y Equipo</b>	<b>4,511,006.56</b>	<b>4,409,336.56</b>	
1241	Equipos de Oficina	940,080.37	846,690.37	2
1242	Equipos Médicos y Sanitarios	60,061.07	60,061.07	
1244	Equipos de Transporte	2,410,126.17	2,401,846.17	3
1246	Equipos de Comunicación	2,400.00	2,400.00	
1247	Equipos de Informática	1,097,138.95	1,097,138.95	
1248	Equipos de Seguridad	1,200.00	1,200.00	
<b>1260</b>	<b>Otros Bienes</b>	<b>304,233.46</b>	<b>304,233.46</b>	
1261	Equipo de Hogar/ Alojamiento	10,183.46	10,183.46	
1265	Herramientas Mayores	294,050.00	294,050.00	
<b>1280</b>	<b>Construcciones</b>	<b>22,580,618.57</b>	<b>19,661,440.77</b>	
1281	Construcciones y Mejoras en Bienes de Dominio Privado	20,307,897.61	17,388,719.81	4
1282	Construcciones y Mejoras en Bienes de Dominio Público	2,272,720.96	2,272,720.96	
<b>1290</b>	<b>Activos Inmateriales</b>	<b>3,961,109.70</b>	<b>3,961,109.70</b>	
1291	Activos Intangibles	3,961,109.70	3,961,109.70	
	<b>Total Activo no Corriente</b>	<b>33,931,766.88</b>	<b>30,910,919.08</b>	
	<b>Total ACTIVO</b>	<b>37,040,781.14</b>	<b>31,548,257.44</b>	
<b>3000</b>	<b>PATRIMONIO</b>			
<b>3100</b>	<b>Hacienda Pública</b>			
<b>3140</b>	<b>Resultados</b>	<b>37,040,781.14</b>	<b>31,548,257.44</b>	
3141	Resultados Acumulados de Ejercicios Anteriores	34,040,271.57	30,880,641.78	5
3142	Resultados del Ejercicio	3,000,509.57	667,615.66	6
	<b>Total PATRIMONIO</b>	<b>37,040,781.14</b>	<b>31,548,257.44</b>	
	<b>TOTAL PASIVO Y PATRIMONIO</b>	<b>37,040,781.14</b>	<b>31,548,257.44</b>	

FIRMA:

NOMBRE:

WILMER RENAN GUZMAN MURILLO  
ALCALDE MUNICIPAL

FIRMA:

NOMBRE:

EROOL JOSUE GUZMAN GUERRA  
CONTADOR MUNICIPAL

Filtros Aplicados al Reporte Actual

Fecha final: 31/12/2022

0s+js/9Jmc20kjD63fY7hC6WQWqMn/SJtPnmcfdUDfHIO/1+AsaO7GrM2BgAJrEQb2zwheYPIIm9HdTVdnd+xD/4yLRXzbioErColgPvmluoodV/4MxyMxQ+CynZdsJuwHqI  
idYc=





IRIONA, COLON  
EJERCICIO: 2022, CERRADO  
USUARIO: ALVARO.SIERRA

Honduras, C.A.



Emisión: 29/01/2023  
Hora : 06:02 p.m.  
Pagina: 1 de 1

## Estado de Rendimiento Financiero Comparativo

Del 01 de Enero Al 31 de Diciembre de 2022

(Valores en Lempiras)

CUENTA CONTABLE	DESCRIPCIÓN	EJERCICIO ACTUAL Diciembre 2022	EJERCICIO ANTERIOR Diciembre 2021	NOTAS
<b>5</b>	<b>INGRESOS</b>			
<b>51</b>	<b>Ingresos Tributarios</b>	<b>4,143,393.93</b>	<b>3,249,257.04</b>	
<b>512</b>	<b>Impuestos Gobiernos Locales</b>	<b>4,143,393.93</b>	<b>3,249,257.04</b>	
5121	Impuestos Municipales	3,554,996.92	2,977,241.48	1
5122	Ingresos por Multas, Recargos e Intereses Moratorios Municipales	588,397.01	272,015.56	2
<b>52</b>	<b>Ingresos no Tributarios</b>	<b>1,897,448.94</b>	<b>2,246,857.03</b>	
<b>523</b>	<b>Ingresos no Tributarios de Gobiernos Locales</b>	<b>1,897,448.94</b>	<b>2,246,857.03</b>	
5231	Tasas	72,546.16	39,815.57	3
5232	Derechos	1,762,316.43	2,179,630.13	4
5234	Ingresos por Multas, Recargos e Intereses Moratorios Municipales	62,586.35	27,411.33	5
<b>53</b>	<b>Ingresos de Operación</b>	<b>466,361.00</b>	<b>165,791.96</b>	
<b>532</b>	<b>Venta de Servicios</b>	<b>466,361.00</b>	<b>165,791.96</b>	
5321	Venta de Servicios	466,361.00	165,791.96	6
<b>54</b>	<b>Ingresos de No Operación</b>	<b>24,737.69</b>	<b>9,052.24</b>	
<b>541</b>	<b>Intereses</b>	<b>15,737.69</b>	<b>1,552.24</b>	
5412	Intereses por Depósitos	15,737.69	1,552.24	7
<b>542</b>	<b>Alquileres</b>	<b>9,000.00</b>	<b>7,500.00</b>	
5421	Alquileres	9,000.00	7,500.00	8
<b>55</b>	<b>Donaciones y Transferencias</b>	<b>21,126,922.35</b>	<b>18,411,821.04</b>	
<b>553</b>	<b>Transferencias Corrientes</b>	<b>4,225,384.49</b>	<b>3,600,346.04</b>	
5531	Transferencias Corrientes del Sector Público	4,225,384.49	3,600,346.04	9
<b>554</b>	<b>Transferencias de Capital</b>	<b>16,901,537.86</b>	<b>14,811,475.00</b>	
5541	Transferencias de Capital Recibidas del Sector Publico	16,901,537.86	14,811,475.00	10
<b>TOTAL INGRESOS CORRIENTES</b>		<b>27,658,863.91</b>	<b>24,082,779.31</b>	
<b>6</b>	<b>GASTOS</b>			
<b>61</b>	<b>Gastos de Consumo</b>	<b>20,611,522.55</b>	<b>17,873,584.29</b>	
<b>611</b>	<b>Servicios Personales</b>	<b>7,334,962.22</b>	<b>6,254,837.71</b>	
6111	Remuneraciones	7,334,962.22	6,254,837.71	11
<b>612</b>	<b>Servicios no Personales</b>	<b>12,787,180.80</b>	<b>11,018,018.63</b>	
6121	Servicios Básicos	31,605.19	21,056.93	12
6122	Alquileres y Derechos	100,000.00	103,000.00	13
6123	Mantenimiento y Reparación de Bienes	10,518,423.00	9,371,461.17	14
6124	Mantenimiento y Reparación de Maquinaria y Equipo	708,102.43	502,206.40	15
6125	Servicios Técnicos y Profesionales	7,038.49	30,769.25	16
6126	Servicios Comerciales y Financieros	157,684.64	191,861.51	17
6127	Pasajes, Viáticos y otros Gastos de Viaje	1,001,045.25	543,216.29	18
6129	Otros Servicios no Personales	263,281.80	254,447.08	19
<b>613</b>	<b>Materiales y Suministros</b>	<b>489,379.53</b>	<b>600,727.95</b>	
6131	Materiales y Suministros	435,645.30	555,268.59	20
6132	Materiales y Suministros Diversos	53,734.23	45,459.36	21
<b>64</b>	<b>Donaciones, Transferencias y Subsidios</b>	<b>4,046,831.79</b>	<b>5,541,579.36</b>	
<b>644</b>	<b>Transferencias de Capital</b>	<b>4,046,831.79</b>	<b>5,541,579.36</b>	
6443	Transferencias de Capital al Sector Privado	4,046,831.79	5,541,579.36	22
<b>TOTAL GASTOS CORRIENTES</b>		<b>24,658,354.34</b>	<b>23,415,163.65</b>	
<b>71</b>	<b>Cuentas de Cierre</b>			
<b>711</b>	<b>RESUMEN DE INGRESOS Y GASTOS</b>	<b>3,000,509.57</b>	<b>667,615.66</b>	

FIRMA:

NOMBRE:

WILMER RENAN GUZMAN  
ALCALDE MUNICIPAL

FIRMA:

NOMBRE:

EROL JOSE GUZMAN GUERRA  
CONTADOR MUNICIPAL

Filtros Aplicados al Reporte Actual

Fecha Inicial: 01/01/2022

Fecha Final: 31/12/2022

0s+js/j9Jmc20kjD63fY7hC6WQWqMn/SJtPnmcftDUfHIO/1+AsaO7GrM2BgAJrEqb2zweYPIIm9HdTVdnd+xD/4yLRXzblpjyNliWCCloDmiQpvrBeKWSuIHf5z0X/Vy2YKxYm8iDVwl8zqbWdGfEuOCN6HoxEwi/U62ImOPXnWwAAZvuY VwqCHSlSpYYOAFQET+0plCrYkzoa7cqMbfx6Pdf7t1tTzmaOtPQmb4l2MwO8wxmBQ==

# ***MUNICIPALIDAD DE LIMÓN***





LIMÓN, COLÓN  
EJERCICIO: 2022, CERRADO  
USUARIO: SEILY. LOPEZ

Honduras, C.A.



**SAMI**

Emisión: 25/1/2023  
Hora: 02:01 p.m.  
Pagina: 1 de 1

## Estado de Situación Financiera Comparativo

Al 31 de Diciembre del 2022

(Valores en Lempiras)

CUENTA CONTABLE	DESCRIPCIÓN	EJERCICIO ACTUAL Diciembre 2022	EJERCICIO ANTERIOR Diciembre 2021	NOTAS
<b>1000</b>	<b>ACTIVO</b>			
<b>1100</b>	<b>Activo Corriente</b>			
<b>1110</b>	<b>Efectivo y Equivalentes</b>	2,860,141.96	1,456,843.47	
1112	Bancos	2,860,141.96	1,456,843.47	1
	<b>Total Activo Corriente</b>	<b>2,860,141.96</b>	<b>1,456,843.47</b>	
<b>1200</b>	<b>Activo no Corriente</b>			
<b>1230</b>	<b>Propiedad, Planta y Equipo No Concesionado</b>	1,900,000.00	1,900,000.00	
1231	Tierras y Terrenos	800,000.00	800,000.00	
1232	Edificios	1,100,000.00	1,100,000.00	
<b>1240</b>	<b>Maquinaria y Equipo</b>	3,793,537.69	3,504,269.69	
1241	Equipos de Oficina	930,795.00	824,860.00	2
1242	Equipos Médicos y Sanitarios	211,750.03	211,750.03	
1244	Equipos de Transporte	2,200,250.00	2,200,250.00	
1247	Equipos de Informática	450,742.66	267,409.66	3
<b>1260</b>	<b>Otros Bienes</b>	5,387.00	5,387.00	
1261	Equipo de Hogar/ Alojamiento	1,750.00	1,750.00	
1265	Herramientas Mayores	3,637.00	3,637.00	
<b>1280</b>	<b>Construcciones</b>	13,114,699.43	12,130,168.14	
1281	Construcciones y Mejoras en Bienes de Dominio Privado	3,501,881.49	2,517,350.20	4
1282	Construcciones y Mejoras en Bienes de Dominio Público	9,612,817.94	9,612,817.94	
	<b>Total Activo no Corriente</b>	<b>18,813,624.12</b>	<b>17,539,824.83</b>	
	<b>Total ACTIVO</b>	<b>21,673,766.08</b>	<b>18,996,668.30</b>	
<b>2000</b>	<b>PASIVO</b>			
<b>2100</b>	<b>Pasivo Corriente</b>			
<b>2110</b>	<b>Cuentas por Pagar</b>	46,100.00	0.00	
2111	Cuentas por Pagar	25,050.00	0.00	5
2112	Remuneraciones por Pagar	17,000.00	0.00	6
2115	Donaciones, Transferencias y Subsidios por Pagar	4,050.00	0.00	7
	<b>Total Pasivo Corriente</b>	<b>46,100.00</b>	<b>0.00</b>	
	<b>Total PASIVO</b>	<b>46,100.00</b>	<b>0.00</b>	
<b>3000</b>	<b>PATRIMONIO</b>			
<b>3100</b>	<b>Hacienda Pública</b>			
<b>3140</b>	<b>Resultados</b>	21,627,666.08	18,996,668.30	
3141	Resultados Acumulados de Ejercicios Anteriores	19,627,445.97	19,129,278.82	8
3142	Resultados del Ejercicio	2,000,220.11	-132,610.52	9
	<b>Total PATRIMONIO</b>	<b>21,627,666.08</b>	<b>18,996,668.30</b>	
	<b>TOTAL PASIVO Y PATRIMONIO</b>	<b>21,673,766.08</b>	<b>18,996,668.30</b>	

FIRMA:   
NOMBRE: JUAN RAMON MANIZA TOVAR

ALCALDE MUNICIPAL

FIRMA:   
NOMBRE: SEILY JUDITH LOPEZ MARTINEZ

CONTADOR MUNICIPAL

Filtros Aplicados al Reporte Actual

Fecha final: 31/12/2022

0s+js/j9JmeduDJLF5IPZTRbxfy/uuCakbRdG/Jav7QEIfJgACGIN7PhR4kfmYj2BxH4VqduJVG3gSwO4mOekAsrw4h0GWILZ9q10Pc14lshYX/a59XhXKiMrBUZaa



LIMÓN, COLON  
EJERCICIO: 2022, CERRADO  
USUARIO: SEILY.LOPEZ



Emisión: 25/01/2023

Hora : 02:02 p.m.

Pagina: 1 de 1

Honduras, C.A.

**Estado de Rendimiento Financiero Comparativo**

Del 01 de Enero Al 31 de Diciembre de 2022

(Valores en Lempiras)

CUENTA CONTABLE	DESCRIPCIÓN	EJERCICIO ACTUAL Diciembre 2022	EJERCICIO ANTERIOR Diciembre 2021	NOTAS
<b>5</b>	<b>INGRESOS</b>			
<b>51</b>	<b>Ingresos Tributarios</b>	<b>2,909,729.50</b>	<b>2,404,084.06</b>	
<b>512</b>	<b>Impuestos Gobiernos Locales</b>	<b>2,909,729.50</b>	<b>2,404,084.06</b>	
5121	Impuestos Municipales	2,710,823.61	2,342,371.75	1
5122	Ingresos por Multas, Recargos e Intereses Moratorios Municipales	198,905.89	61,712.31	2
<b>52</b>	<b>Ingresos no Tributarios</b>	<b>1,220,441.58</b>	<b>1,426,944.68</b>	
<b>523</b>	<b>Ingresos no Tributarios de Gobiernos Locales</b>	<b>1,220,441.58</b>	<b>1,426,944.68</b>	
5232	Derechos	1,181,670.04	1,408,491.96	3
5234	Ingresos por Multas, Recargos e Intereses Moratorios Municipales	38,771.54	18,452.72	4
<b>53</b>	<b>Ingresos de Operación</b>	<b>34,400.00</b>	<b>60,050.00</b>	
<b>532</b>	<b>Venta de Servicios</b>	<b>34,400.00</b>	<b>60,050.00</b>	
5321	Venta de Servicios	34,400.00	60,050.00	5
<b>54</b>	<b>Ingresos de No Operación</b>	<b>51,182.28</b>	<b>81,546.34</b>	
<b>541</b>	<b>Intereses</b>	<b>51,182.28</b>	<b>81,546.34</b>	
5412	Intereses por Depósitos	51,182.28	81,546.34	6
<b>55</b>	<b>Donaciones y Transferencias</b>	<b>17,504,993.61</b>	<b>19,069,620.90</b>	
<b>552</b>	<b>Donaciones de Capital</b>	<b>0.00</b>	<b>120,000.00</b>	
5521	Donaciones de Capital Recibidas del Sector Público	0.00	120,000.00	7
<b>553</b>	<b>Transferencias Corrientes</b>	<b>3,500,998.72</b>	<b>3,727,323.14</b>	
5531	Transferencias Corrientes del Sector Público	3,500,998.72	3,727,323.14	8
<b>554</b>	<b>Transferencias de Capital</b>	<b>14,003,994.89</b>	<b>15,222,297.76</b>	
5541	Transferencias de Capital Recibidas del Sector Público	14,003,994.89	15,222,297.76	9
<b>TOTAL INGRESOS CORRIENTES</b>		<b>21,720,746.97</b>	<b>23,042,245.98</b>	
<b>6</b>	<b>GASTOS</b>			
<b>61</b>	<b>Gastos de Consumo</b>	<b>15,047,528.11</b>	<b>18,850,932.64</b>	
<b>611</b>	<b>Servicios Personales</b>	<b>5,239,524.66</b>	<b>5,019,166.96</b>	
6111	Remuneraciones	5,239,524.66	5,019,166.96	10
<b>612</b>	<b>Servicios no Personales</b>	<b>8,878,972.57</b>	<b>12,671,962.48</b>	
6121	Servicios Básicos	188,800.25	250,393.46	11
6122	Alquileres y Derechos	200.00	0.00	12
6123	Mantenimiento y Reparación de Bienes	7,707,202.62	11,794,974.09	13
6124	Mantenimiento y Reparación de Maquinaria y Equipo	287,038.37	233,775.33	14
6125	Servicios Técnicos y Profesionales	60,000.00	0.00	15
6126	Servicios Comerciales y Financieros	170,271.02	249,791.91	16
6127	Pasajes, Viáticos y otros Gastos de Viaje	383,910.08	121,280.49	17
6128	Impuestos, Derechos, Tasas, Gastos Judiciales y Premios	15,752.23	21,342.20	18
6129	Otros Servicios no Personales	65,798.00	405.00	19
<b>613</b>	<b>Materiales y Suministros</b>	<b>929,030.88</b>	<b>1,159,803.20</b>	
6131	Materiales y Suministros	707,091.91	1,033,094.20	20
6132	Materiales y Suministros Diversos	221,938.97	126,709.00	21
<b>64</b>	<b>Donaciones, Transferencias y Subsidios</b>	<b>4,672,998.75</b>	<b>4,323,923.86</b>	
<b>644</b>	<b>Transferencias de Capital</b>	<b>4,672,998.75</b>	<b>4,323,923.86</b>	
6441	Transferencias de Capital al Sector Público	0.00	355,901.81	22
6443	Transferencias de Capital al Sector Privado	4,672,998.75	3,968,022.05	23
<b>TOTAL GASTOS CORRIENTES</b>		<b>19,720,526.86</b>	<b>23,174,856.50</b>	
<b>71</b>	<b>Cuentas de Cierre</b>			
<b>711</b>	<b>RESUMEN DE INGRESOS Y GASTOS</b>	<b>2,000,220.11</b>	<b>-132,610.52</b>	

FIRMA

NOMBRE

ALCALDE

2022-2026

LIMÓN, COLON

JUAN RAMON MANAIZA TOVAR

ALCALDE MUNICIPAL

FIRMA

NOMBRE

SEILY JUDITH LOPEZ MARTINEZ

CONTADOR MUNICIPAL



Filtros Aplicados al Reporte Actual

Fecha Inicial: 01/01/2022

Fecha Final: 31/12/2022

0s+jsf9JmeduDJLF5IPZTRbxfyuuCakBRdG/jav7QEtJgACGIN7PhRf4kfmYj2BxH4VqduJVG3gSwO4mOehpyTjOPvMN73SnPRQcQSaZG1BgDJVsSxUqw9wgv6FF  
uPMoCTeHleWNqkWrAgC831MWlcz33kBY+7BS9dNH+dfHuW8lJKZ5b pEOI+vuRs7HTTE9ruiRh8RLJM5kXmJqlnaCQQFaeqQDvc0chold2cV+kKVGKnFzVQ==

# ***MUNICIPALIDAD DE SABÁ***





SABÁ, COLON  
EJERCICIO: 2022, CERRADO  
USUARIO: AVELASQUEZ1



Emisión: 12/1/2023  
Hora: 03:41 p.m.  
Pagina: 1 de 2

## Estado de Situación Financiera Comparativo

Al 31 de Diciembre del 2022

(Valores en Lempiras)

CUENTA CONTABLE	DESCRIPCIÓN	EJERCICIO ACTUAL Diciembre 2022	EJERCICIO ANTERIOR Diciembre 2021	NOTAS
<b>1000</b>	<b>ACTIVO</b>			
<b>1100</b>	<b>Activo Corriente</b>			
<b>1110</b>	<b>Efectivo y Equivalentes</b>	<b>1,946,425.28</b>	<b>634,667.54</b>	
1111	Caja	74,484.11	74,484.11	
1112	Bancos	1,871,941.17	560,183.43	1
	<b>Total Activo Corriente</b>	<b>1,946,425.28</b>	<b>634,667.54</b>	
<b>1200</b>	<b>Activo no Corriente</b>			
<b>1230</b>	<b>Propiedad, Planta y Equipo No Concesionado</b>	<b>25,579,961.19</b>	<b>25,379,961.19</b>	
1231	Tierras y Terrenos	20,959,813.62	20,759,813.62	2
1232	Edificios	4,620,147.57	4,620,147.57	
<b>1240</b>	<b>Maquinaria y Equipo</b>	<b>3,368,768.25</b>	<b>3,316,858.25</b>	
1241	Equipos de Oficina	1,199,294.35	1,199,294.35	
1242	Equipos Médicos y Sanitarios	100,000.00	100,000.00	
1244	Equipos de Transporte	1,541,293.00	1,541,293.00	
1246	Equipos de Comunicación	2,200.00	2,200.00	
1247	Equipos de Informática	525,980.90	474,070.90	3
<b>1260</b>	<b>Otros Bienes</b>	<b>126,449.99</b>	<b>126,449.99</b>	
1261	Equipo de Hogar/ Alojamiento	5,950.00	5,950.00	
1262	Libros, Revistas y Otros Coleccionables	1,199.99	1,199.99	
1265	Herramientas Mayores	119,300.00	119,300.00	
<b>1270</b>	<b>Bienes en Dominio Público</b>	<b>152,419,754.00</b>	<b>152,419,754.00</b>	
1274	Carreteras, Calles y Puentes	152,419,754.00	152,419,754.00	
<b>1280</b>	<b>Construcciones</b>	<b>47,201,285.59</b>	<b>31,798,748.11</b>	
1281	Construcciones y Mejoras en Bienes de Dominio Privado	25,427,770.36	17,091,636.42	4
1282	Construcciones y Mejoras en Bienes de Dominio Público	21,773,515.23	14,707,111.69	5
	<b>Total Activo no Corriente</b>	<b>228,696,219.02</b>	<b>213,041,771.54</b>	
	<b>Total ACTIVO</b>	<b>230,642,644.30</b>	<b>213,676,439.08</b>	
<b>2000</b>	<b>PASIVO</b>			
<b>2100</b>	<b>Pasivo Corriente</b>			
<b>2110</b>	<b>Cuentas por Pagar</b>	<b>2,873,151.15</b>	<b>2,888,151.15</b>	
2111	Cuentas por Pagar	2,743,726.48	2,743,726.48	
2112	Remuneraciones por Pagar	5,316.67	5,316.67	
2113	Aportes y Retenciones por Pagar	124,108.00	139,108.00	6
	<b>Total Pasivo Corriente</b>	<b>2,873,151.15</b>	<b>2,888,151.15</b>	
<b>2200</b>	<b>Pasivo no Corriente</b>			
<b>2220</b>	<b>Endeudamiento de Largo Plazo</b>	<b>2,666,794.94</b>	<b>2,666,794.94</b>	
2222	Préstamos Internos del Sector Privado de Largo Plazo	2,666,794.94	2,666,794.94	
	<b>Total Pasivo no Corriente</b>	<b>2,666,794.94</b>	<b>2,666,794.94</b>	
	<b>Total PASIVO</b>	<b>5,539,946.09</b>	<b>5,554,946.09</b>	
<b>3000</b>	<b>PATRIMONIO</b>			
<b>3100</b>	<b>Hacienda Pública</b>			
<b>3140</b>	<b>Resultados</b>	<b>225,102,698.21</b>	<b>208,121,492.99</b>	
3141	Resultados Acumulados de Ejercicios Anteriores	209,026,433.34	197,684,411.21	7
3142	Resultados del Ejercicio	16,076,264.87	10,437,081.78	8
	<b>Total PATRIMONIO</b>	<b>225,102,698.21</b>	<b>208,121,492.99</b>	



Honduras, C.A.

SABÁ, COLON  
EJERCICIO: 2022, CERRADO  
USUARIO: AVELASQUEZ1



Emisión: 12/1/2023  
Hora: 03:41 p.m.  
Pagina: 2 de 2

## Estado de Situación Financiera Comparativo

Al 31 de Diciembre del 2022

(Valores en Lempiras)

CUENTA CONTABLE	DESCRIPCIÓN	EJERCICIO ACTUAL Diciembre 2022	EJERCICIO ANTERIOR Diciembre 2021	NOTAS
	<b>TOTAL PASIVO Y PATRIMONIO</b>	<b>230,642,644.30</b>	<b>213,676,439.08</b>	

FIRMA:

NOMBRE:

ELIN OVED ACUNA MENCAS  
ALCALDE MUNICIPAL

FIRMA:

NOMBRE:

AMANDA GRASIEL VEDASQUEZ HERNANDEZ  
CONTADOR MUNICIPAL

Filtros Aplicados al Reporte Actual

Fecha final: 31/12/2022

0s+js/j9JmdmsUMCofCgUW42dsnz0DNPFPIrYfEviewiQY/8sOx2IAC6sCHd8hSmK96l5ytatjkkhJ6j4dDuwrXol25vhwiiRxDBUrajZggFuWW5h61XDwJDn08Brwbw





SABÁ, COLON  
EJERCICIO: 2022, CERRADO  
USUARIO: AVELASQUEZ1

Honduras, C.A.



Emisión: 12/01/2023

Hora : 03:43 p.m.

Pagina: 1 de 1

**Estado de Rendimiento Financiero Comparativo**

Del 01 de Enero Al 31 de Diciembre de 2022

(Valores en Lempiras)

CUENTA CONTABLE	DESCRIPCIÓN	EJERCICIO ACTUAL Diciembre 2022	EJERCICIO ANTERIOR Diciembre 2021	NOTAS
<b>5</b>	<b>INGRESOS</b>			
<b>51</b>	<b>Ingresos Tributarios</b>	<b>16,296,531.27</b>	<b>13,514,403.17</b>	
<b>512</b>	<b>Impuestos Gobiernos Locales</b>	<b>16,296,531.27</b>	<b>13,514,403.17</b>	
5121	Impuestos Municipales	13,544,283.10	12,290,542.00	1
5122	Ingresos por Multas, Recargos e Intereses Moratorios Municipales	2,752,248.17	1,223,861.17	2
<b>52</b>	<b>Ingresos no Tributarios</b>	<b>7,567,006.64</b>	<b>6,074,777.14</b>	
<b>523</b>	<b>Ingresos no Tributarios de Gobiernos Locales</b>	<b>7,567,006.64</b>	<b>6,074,777.14</b>	
5231	Tasas	704,450.00	628,026.30	3
5232	Derechos	6,704,616.33	5,367,543.62	4
5234	Ingresos por Multas, Recargos e Intereses Moratorios Municipales	157,940.31	79,207.22	5
<b>53</b>	<b>Ingresos de Operación</b>	<b>1,214,653.93</b>	<b>1,039,847.62</b>	
<b>532</b>	<b>Venta de Servicios</b>	<b>1,214,653.93</b>	<b>1,039,847.62</b>	
5321	Venta de Servicios	1,214,653.93	1,039,847.62	6
<b>54</b>	<b>Ingresos de No Operación</b>	<b>120,139.00</b>	<b>77,356.40</b>	
<b>542</b>	<b>Alquileres</b>	<b>120,139.00</b>	<b>77,356.40</b>	
5421	Alquileres	120,139.00	77,356.40	7
<b>55</b>	<b>Donaciones y Transferencias</b>	<b>22,343,074.84</b>	<b>20,569,277.43</b>	
<b>553</b>	<b>Transferencias Corrientes</b>	<b>3,581,738.99</b>	<b>3,362,891.17</b>	
5531	Transferencias Corrientes del Sector Público	3,581,738.99	3,362,891.17	8
<b>554</b>	<b>Transferencias de Capital</b>	<b>18,761,335.85</b>	<b>17,206,386.26</b>	
5541	Transferencias de Capital Recibidas del Sector Publico	18,761,335.85	17,206,386.26	9
<b>TOTAL INGRESOS CORRIENTES</b>		<b>47,541,405.68</b>	<b>41,275,661.76</b>	
<b>6</b>	<b>GASTOS</b>			
<b>61</b>	<b>Gastos de Consumo</b>	<b>19,328,234.56</b>	<b>22,194,848.88</b>	
<b>611</b>	<b>Servicios Personales</b>	<b>13,205,780.19</b>	<b>11,335,761.09</b>	
6111	Remuneraciones	13,205,780.19	11,335,761.09	10
<b>612</b>	<b>Servicios no Personales</b>	<b>5,350,745.80</b>	<b>9,350,347.59</b>	
6121	Servicios Básicos	230,948.91	98,572.03	11
6123	Mantenimiento y Reparación de Bienes	3,838,527.50	6,471,170.53	12
6124	Mantenimiento y Reparación de Maquinaria y Equipo	42,660.47	104,843.86	13
6125	Servicios Técnicos y Profesionales	181,200.00	1,536,050.00	14
6126	Servicios Comerciales y Financieros	755,351.41	864,701.89	15
6127	Pasajes, Viáticos y otros Gastos de Viaje	187,057.51	181,924.28	16
6129	Otros Servicios no Personales	115,000.00	93,085.00	17
<b>613</b>	<b>Materiales y Suministros</b>	<b>771,708.57</b>	<b>1,508,740.20</b>	
6131	Materiales y Suministros	602,936.70	1,142,960.65	18
6132	Materiales y Suministros Diversos	168,771.87	365,779.55	19
<b>63</b>	<b>Gastos Financieros de Largo Plazo</b>	<b>0.00</b>	<b>497,009.17</b>	
<b>632</b>	<b>Intereses de Préstamos Internos de Largo Plazo</b>	<b>0.00</b>	<b>497,009.17</b>	
6321	Intereses de Préstamos del Sector Privado de Largo Plazo	0.00	497,009.17	20
<b>64</b>	<b>Donaciones, Transferencias y Subsidios</b>	<b>12,136,906.25</b>	<b>8,146,721.93</b>	
<b>643</b>	<b>Transferencias Corrientes</b>	<b>95,000.00</b>	<b>48,000.00</b>	
6433	Transferencias Corrientes al Sector Privado	95,000.00	48,000.00	21
<b>644</b>	<b>Transferencias de Capital</b>	<b>12,041,906.25</b>	<b>8,098,721.93</b>	
6441	Transferencias de Capital al Sector Público	3,826,711.51	3,456,978.14	22
6443	Transferencias de Capital al Sector Privado	8,215,194.74	4,641,743.79	23
<b>TOTAL GASTOS CORRIENTES</b>		<b>31,465,140.81</b>	<b>30,838,579.98</b>	
<b>71</b>	<b>Cuentas de Cierre</b>			
<b>711</b>	<b>RESUMEN DE INGRESOS Y GASTOS</b>	<b>16,076,264.87</b>	<b>10,437,081.78</b>	

FIRMA:

NOMBRE:

ELIN OVED ACUÑA MENCAS

ALCALDE MUNICIPAL

FIRMA:

NOMBRE:

AMANDA GRASIEL VELASQUEZ HERNANDEZ

CONTADOR MUNICIPAL

Filtros Aplicados al Reporte Actual

Fecha Inicial: 01/01/2022

Fecha Final: 31/12/2022

0s+js/j9JmdmdsUMCofCgUW42dsnz0DNPFPIrYfEveWiQY/8sOx2IAC6sChd8hSmK96I5ytatJkKhJ6j4dDuwg1rPYOf8fO6UpeF7aXCpa3Tk14R/bBNqfKgGXlcnrLXkT  
2BSighUfBSm38AZg/G3zB7pYozdD2in4wZdGSV5ma4s0uBzE1e5WqmflAwaQXIAPsZ3GSjactqdn42IZMiZox+n32b4iOqm90fVfRQ4BX1Pj1Wt+dGw==

***MUNICIPALIDAD DE SANTA  
ROSA DE AGUÁN***



SANTA ROSA DE AGUÁN, COLÓN  
EJERCICIO: 2022, CERRADO  
USUARIO: CESIA.BERNARDEZ

Honduras, C.A.



Emisión: 30/1/2023  
Hora: 10:35 a.m.  
Pagina: 1 de 1

## Estado de Situación Financiera Comparativo

Al 31 de Diciembre del 2022  
(Valores en Lempiras)

CUENTA CONTABLE	DESCRIPCIÓN	EJERCICIO ACTUAL Diciembre 2022	EJERCICIO ANTERIOR Diciembre 2021	NOTAS
1000	<b>ACTIVO</b>			
1100	<b>Activo Corriente</b>			
1110	<b>Efectivo y Equivalentes</b>	8,547,470.41	6,030,266.45	
1112	Bancos	8,547,470.41	6,030,266.45	1
	<b>Total Activo Corriente</b>	<b>8,547,470.41</b>	<b>6,030,266.45</b>	
1200	<b>Activo no Corriente</b>			
1230	<b>Propiedad, Planta y Equipo No Concesionado</b>	5,162,600.00	5,162,600.00	
1231	Tierras y Terrenos	2,137,600.00	2,137,600.00	
1232	Edificios	3,025,000.00	3,025,000.00	
1240	<b>Maquinaria y Equipo</b>	2,592,441.84	2,453,014.99	
1241	Equipos de Oficina	611,698.79	558,950.99	2
1242	Equipos Médicos y Sanitarios	75,597.00	75,597.00	
1243	Equipos Educativos y Recreativos	384,675.00	384,675.00	
1244	Equipos de Transporte	952,778.50	952,778.50	
1246	Equipos de Comunicación	15,475.00	15,475.00	
1247	Equipos de Informática	548,077.55	465,538.50	3
1248	Equipos de Seguridad	4,140.00	0.00	4
1260	<b>Otros Bienes</b>	36,096.00	36,096.00	
1261	Equipo de Hogar/ Alojamiento	29,360.00	29,360.00	
1265	Herramientas Mayores	6,736.00	6,736.00	
1270	<b>Bienes en Dominio Público</b>	20,018,917.19	20,018,917.19	
1274	Carreteras, Calles y Puentes	20,018,917.19	20,018,917.19	
1280	<b>Construcciones</b>	31,681,413.20	26,581,420.98	
1281	Construcciones y Mejoras en Bienes de Dominio Privado	14,619,332.69	14,619,332.69	
1282	Construcciones y Mejoras en Bienes de Dominio Público	17,062,080.51	11,962,088.29	5
	<b>Total Activo no Corriente</b>	<b>59,491,468.23</b>	<b>54,252,049.16</b>	
	<b>Total ACTIVO</b>	<b>68,038,938.64</b>	<b>60,282,315.61</b>	
3000	<b>PATRIMONIO</b>			
3100	<b>Hacienda Pública</b>			
3140	<b>Resultados</b>	68,038,938.64	60,282,315.61	
3141	Resultados Acumulados de Ejercicios Anteriores	61,145,553.29	57,144,307.04	6
3142	Resultados del Ejercicio	6,893,385.35	3,138,008.57	7
	<b>Total PATRIMONIO</b>	<b>68,038,938.64</b>	<b>60,282,315.61</b>	
	<b>TOTAL PASIVO Y PATRIMONIO</b>	<b>68,038,938.64</b>	<b>60,282,315.61</b>	

FIRMA:

NOMBRE:

HEBER NAPOLEÓN FLORES

ALCALDE MUNICIPAL



FIRMA:

NOMBRE:

CESIA KEREN BERNARDEZ BERNARDEZ

CONTADOR MUNICIPAL



Filtros Aplicados al Reporte Actual

Fecha final: 31/12/2022

0s+js/j9JmezATh86pb3iV3nt0MGeL+60sZIDwm0h/PLRHTC3HNGO9O4fWESZMtnFgfVh+YXKgJcnXf6yoSiO36w2sTEtoBF+brAMS8f4Hx8kSZ4VillgggYiPmwW7Dh+dG  
Ed1X266j73G72WDrUmrCoim3Q





SANTA ROSA DE AGUÁN, COLON  
EJERCICIO: 2022, CERRADO  
USUARIO: CESIA. BERNARDEZ



Emisión: 30/01/2023  
Hora : 10:38 a.m.  
Pagina: 1 de 1

Honduras, C.A.

## Estado de Rendimiento Financiero Comparativo

Del 01 de Enero Al 31 de Diciembre de 2022

(Valores en Lempiras)

CUENTA CONTABLE	DESCRIPCIÓN	EJERCICIO ACTUAL Diciembre 2022	EJERCICIO ANTERIOR Diciembre 2021	NOTAS
<b>5</b>	<b>INGRESOS</b>			
<b>51</b>	<b>Ingresos Tributarios</b>	<b>2,973,315.42</b>	<b>2,716,258.87</b>	
<b>512</b>	<b>Impuestos Gobiernos Locales</b>	<b>2,973,315.42</b>	<b>2,716,258.87</b>	
5121	Impuestos Municipales	2,759,214.67	2,611,877.30	1
5122	Ingresos por Multas, Recargos e Intereses Moratorios Municipales	214,100.75	104,381.57	2
<b>52</b>	<b>Ingresos no Tributarios</b>	<b>667,129.19</b>	<b>629,757.84</b>	
<b>523</b>	<b>Ingresos no Tributarios de Gobiernos Locales</b>	<b>667,129.19</b>	<b>629,757.84</b>	
5231	Tasas	199,562.22	219,559.09	3
5232	Derechos	441,331.17	397,201.61	4
5234	Ingresos por Multas, Recargos e Intereses Moratorios Municipales	26,235.80	12,997.14	5
<b>53</b>	<b>Ingresos de Operación</b>	<b>109,416.00</b>	<b>122,478.56</b>	
<b>532</b>	<b>Venta de Servicios</b>	<b>109,416.00</b>	<b>122,478.56</b>	
5321	Venta de Servicios	109,416.00	122,478.56	6
<b>54</b>	<b>Ingresos de No Operación</b>	<b>13,757.65</b>	<b>83,658.85</b>	
<b>541</b>	<b>Intereses</b>	<b>11,557.65</b>	<b>83,258.85</b>	
5412	Intereses por Depósitos	11,557.65	83,258.85	7
<b>542</b>	<b>Alquileres</b>	<b>2,200.00</b>	<b>400.00</b>	
5421	Alquileres	2,200.00	400.00	8
<b>55</b>	<b>Donaciones y Transferencias</b>	<b>16,085,417.30</b>	<b>17,886,259.86</b>	
<b>552</b>	<b>Donaciones de Capital</b>	<b>0.00</b>	<b>100,000.00</b>	
5521	Donaciones de Capital Recibidas del Sector Público	0.00	100,000.00	9
<b>553</b>	<b>Transferencias Corrientes</b>	<b>3,217,083.47</b>	<b>3,427,745.92</b>	
5531	Transferencias Corrientes del Sector Público	3,217,083.47	3,427,745.92	10
<b>554</b>	<b>Transferencias de Capital</b>	<b>12,868,333.83</b>	<b>14,358,513.94</b>	
5541	Transferencias de Capital Recibidas del Sector Público	12,868,333.83	14,358,513.94	11
<b>TOTAL INGRESOS CORRIENTES</b>		<b>19,849,035.56</b>	<b>21,438,413.98</b>	
<b>6</b>	<b>GASTOS</b>			
<b>61</b>	<b>Gastos de Consumo</b>	<b>10,280,860.47</b>	<b>15,483,524.55</b>	
<b>611</b>	<b>Servicios Personales</b>	<b>6,349,816.38</b>	<b>4,843,771.15</b>	
6111	Remuneraciones	6,349,816.38	4,843,771.15	12
<b>612</b>	<b>Servicios no Personales</b>	<b>3,572,552.45</b>	<b>10,020,411.59</b>	
6121	Servicios Básicos	136,140.81	116,838.61	13
6122	Alquileres y Derechos	0.00	32,625.00	14
6123	Mantenimiento y Reparación de Bienes	2,717,081.99	9,028,388.50	15
6124	Mantenimiento y Reparación de Maquinaria y Equipo	236,296.80	157,487.50	16
6125	Servicios Técnicos y Profesionales	124,578.61	100,155.00	17
6126	Servicios Comerciales y Financieros	79,501.45	48,441.67	18
6127	Pasajes, Viáticos y otros Gastos de Viaje	157,000.00	137,723.26	19
6129	Otros Servicios no Personales	121,952.79	398,752.05	20
<b>613</b>	<b>Materiales y Suministros</b>	<b>358,491.64</b>	<b>619,341.81</b>	
6131	Materiales y Suministros	284,791.85	556,570.39	21
6132	Materiales y Suministros Diversos	73,699.79	62,771.42	22
<b>64</b>	<b>Donaciones, Transferencias y Subsidios</b>	<b>2,674,789.74</b>	<b>2,816,880.86</b>	
<b>643</b>	<b>Transferencias Corrientes</b>	<b>0.00</b>	<b>393,180.54</b>	
6433	Transferencias Corrientes al Sector Privado	0.00	393,180.54	23
<b>644</b>	<b>Transferencias de Capital</b>	<b>2,674,789.74</b>	<b>2,423,700.32</b>	
6441	Transferencias de Capital al Sector Público	0.00	235,930.48	24
6443	Transferencias de Capital al Sector Privado	2,674,789.74	2,187,769.84	25
<b>TOTAL GASTOS CORRIENTES</b>		<b>12,955,650.21</b>	<b>18,300,405.41</b>	
<b>71</b>	<b>Cuentas de Cierre</b>			
<b>711</b>	<b>RESUMEN DE INGRESOS Y GASTOS</b>	<b>6,893,385.35</b>	<b>3,138,008.57</b>	

FIRMA:

NOMBRE:

HEBER MARQUEON FLORES  
ALCALDE MUNICIPAL  
2022-2026

FIRMA:

NOMBRE:

CESIA KEREN BERNARDEZ BERNARDEZ  
CONTADOR MUNICIPAL

Filtros Aplicados al Reporte Actual

Fecha Inicial: 01/01/2022

Fecha Final: 31/12/2022

0s+js/9JmezATh86pbl3/IV3nt0MGeL+60sZIDwm0h/PLRHTC3HNGO9O4fWESZMtnFgVh+YXKgJcnXf6yoSiO36w2sTEtoBF+brAMSn8f4Hx8kSZ4VvQzwo29YKN  
REvkGoV4RtQEvFM32IXPZUMoudytRb6OUMj+9TObo8NmksOskZY5  
Lz43ORp0M7Gu455C13Nz51V6tMDvDroHvQxbls1UwxQ7ozlhTcNQA7j9K9yqV53M1wATIGLL+ehf8X3tte0kc=

30/01/2023 10:38:40 a.m.

# ***MUNICIPALIDAD DE SONAGUERA***





SONAGUERA, COLON  
EJERCICIO: 2022, CERRADO  
USUARIO: DIXIANA.BARDALES

Honduras, C.A.



Emisión: 16/1/2023

Hora: 09:56 a.m.

Pagina: 1 de 1

## Estado de Situación Financiera Comparativo

Al 31 de Diciembre del 2022

(Valores en Lempiras)

CUENTA CONTABLE	DESCRIPCIÓN	EJERCICIO ACTUAL Diciembre 2022	EJERCICIO ANTERIOR Diciembre 2021	NOTAS
<b>1000</b>	<b>ACTIVO</b>			
<b>1100</b>	<b>Activo Corriente</b>			
<b>1110</b>	<b>Efectivo y Equivalentes</b>	<b>300,096.52</b>	<b>215,943.78</b>	
1112	Bancos	300,096.52	215,943.78	1
	<b>Total Activo Corriente</b>	<b>300,096.52</b>	<b>215,943.78</b>	
<b>1200</b>	<b>Activo no Corriente</b>			
<b>1230</b>	<b>Propiedad, Planta y Equipo No Concesionado</b>	<b>8,480,651.34</b>	<b>8,401,751.34</b>	
1231	Tierras y Terrenos	5,599,243.60	5,520,343.60	2
1232	Edificios	2,881,407.74	2,881,407.74	
<b>1240</b>	<b>Maquinaria y Equipo</b>	<b>7,039,637.68</b>	<b>6,637,748.02</b>	
1241	Equipos de Oficina	1,550,350.41	1,296,842.00	3
1242	Equipos Médicos y Sanitarios	100,000.00	100,000.00	
1244	Equipos de Transporte	2,811,191.60	2,811,191.60	
1245	Equipos de Producción	1,239,940.00	1,239,940.00	
1246	Equipos de Comunicación	11,850.00	11,850.00	
1247	Equipos de Informática	1,227,745.67	1,079,364.42	4
1248	Equipos de Seguridad	98,560.00	98,560.00	
<b>1260</b>	<b>Otros Bienes</b>	<b>111,500.00</b>	<b>111,500.00</b>	
1261	Equipo de Hogar/ Alojamiento	67,500.00	67,500.00	
1265	Herramientas Mayores	44,000.00	44,000.00	
<b>1270</b>	<b>Bienes en Dominio Público</b>	<b>85,321,266.00</b>	<b>85,321,266.00</b>	
1273	Obras Hidráulicas	60,263,260.00	60,263,260.00	
1274	Carreteras, Calles y Puentes	25,058,006.00	25,058,006.00	
<b>1280</b>	<b>Construcciones</b>	<b>23,133,032.02</b>	<b>18,253,143.87</b>	
1281	Construcciones y Mejoras en Bienes de Dominio Privado	5,460,635.93	5,237,513.43	5
1282	Construcciones y Mejoras en Bienes de Dominio Público	17,672,396.09	13,015,630.44	6
	<b>Total Activo no Corriente</b>	<b>124,086,087.04</b>	<b>118,725,409.23</b>	
	<b>Total ACTIVO</b>	<b>124,386,183.56</b>	<b>118,941,353.01</b>	
<b>2000</b>	<b>PASIVO</b>			
<b>2100</b>	<b>Pasivo Corriente</b>			
<b>2110</b>	<b>Cuentas por Pagar</b>	<b>14,840.00</b>	<b>14,840.00</b>	
2111	Cuentas por Pagar	14,840.00	14,840.00	
	<b>Total Pasivo Corriente</b>	<b>14,840.00</b>	<b>14,840.00</b>	
	<b>Total PASIVO</b>	<b>14,840.00</b>	<b>14,840.00</b>	
<b>3000</b>	<b>PATRIMONIO</b>			
<b>3100</b>	<b>Hacienda Pública</b>			
<b>3140</b>	<b>Resultados</b>	<b>124,371,343.56</b>	<b>118,926,513.01</b>	
3141	Resultados Acumulados de Ejercicios Anteriores	120,468,497.92	112,397,197.54	7
3142	Resultados del Ejercicio	3,902,845.64	6,529,315.47	8
	<b>Total PATRIMONIO</b>	<b>124,371,343.56</b>	<b>118,926,513.01</b>	
	<b>TOTAL PASIVO Y PATRIMONIO</b>	<b>124,386,183.56</b>	<b>118,941,353.01</b>	

FIRMA:

NOMBRE:

DILER ADRIAN HERNANDEZ OLIVA

ALCALDE MUNICIPAL

FIRMA:

NOMBRE:

DIXIANA MABEL BARDALES ORTEZ

CONTADOR MUNICIPAL

Filtros Aplicados al Reporte Actual

Fecha final: 31/12/2022

0s+js/j9Jmf6LRNw1CdbQTO99HaJt2a/8yt6x95mw1n0C3kifNTIKKO//9qzBlyHfA14swr1QrlgfaGW/q+yKHfHuvomvWeCw0p6nBxyNkiRgFJPf+flnx/naoPv1Ozpirz8ng FgNo=





SONAGUERA, COLON  
EJERCICIO: 2022, CERRADO  
USUARIO: DIXIANA.BARDALES

Honduras, C.A.



Emisión: 16/01/2023  
Hora : 02:03 p.m.  
Pagina: 1 de 1

**Estado de Rendimiento Financiero Comparativo**

Del 01 de Enero Al 31 de Diciembre de 2022

(Valores en Lempiras)

CUENTA CONTABLE	DESCRIPCIÓN	EJERCICIO ACTUAL Diciembre 2022	EJERCICIO ANTERIOR Diciembre 2021	NOTAS
<b>5</b>	<b>INGRESOS</b>			
<b>51</b>	<b>Ingresos Tributarios</b>	<b>11,912,204.09</b>	<b>10,610,309.26</b>	
<b>512</b>	<b>Impuestos Gobiernos Locales</b>	<b>11,912,204.09</b>	<b>10,610,309.26</b>	
5121	Impuestos Municipales	11,071,402.57	10,224,136.05	1
5122	Ingresos por Multas, Recargos e Intereses Moratorios Municipales	840,801.52	386,173.21	2
<b>52</b>	<b>Ingresos no Tributarios</b>	<b>5,747,412.73</b>	<b>6,159,041.58</b>	
<b>523</b>	<b>Ingresos no Tributarios de Gobiernos Locales</b>	<b>5,747,412.73</b>	<b>6,159,041.58</b>	
5231	Tasas	250,587.68	318,214.71	3
5232	Derechos	5,434,266.00	5,799,027.90	4
5234	Ingresos por Multas, Recargos e Intereses Moratorios Municipales	62,557.05	41,798.97	5
<b>53</b>	<b>Ingresos de Operación</b>	<b>331,221.93</b>	<b>295,137.25</b>	
<b>532</b>	<b>Venta de Servicios</b>	<b>331,221.93</b>	<b>295,137.25</b>	
5321	Venta de Servicios	331,221.93	295,137.25	6
<b>54</b>	<b>Ingresos de No Operación</b>	<b>439,998.95</b>	<b>463,504.56</b>	
<b>541</b>	<b>Intereses</b>	<b>1,786.83</b>	<b>1,662.84</b>	
5412	Intereses por Depósitos	1,786.83	1,662.84	7
<b>542</b>	<b>Alquileres</b>	<b>437,812.12</b>	<b>461,841.72</b>	
5421	Alquileres	437,812.12	461,841.72	8
<b>544</b>	<b>Ingresos Varios de No Operación</b>	<b>400.00</b>	<b>0.00</b>	
5441	Ingresos Varios de No Operación	400.00	0.00	9
<b>55</b>	<b>Donaciones y Transferencias</b>	<b>24,515,224.93</b>	<b>23,416,854.59</b>	
<b>553</b>	<b>Transferencias Corrientes</b>	<b>4,903,045.00</b>	<b>4,673,268.88</b>	
5531	Transferencias Corrientes del Sector Público	4,903,045.00	4,673,268.88	10
<b>554</b>	<b>Transferencias de Capital</b>	<b>19,612,179.93</b>	<b>18,743,585.71</b>	
5541	Transferencias de Capital Recibidas del Sector Público	19,612,179.93	18,743,585.71	11
<b>TOTAL INGRESOS CORRIENTES</b>		<b>42,945,962.62</b>	<b>40,944,947.24</b>	
<b>6</b>	<b>GASTOS</b>			
<b>61</b>	<b>Gastos de Consumo</b>	<b>31,025,005.46</b>	<b>27,757,022.71</b>	
<b>611</b>	<b>Servicios Personales</b>	<b>16,493,956.32</b>	<b>14,045,327.40</b>	
6111	Remuneraciones	16,493,956.32	14,045,327.40	12
<b>612</b>	<b>Servicios no Personales</b>	<b>12,956,856.83</b>	<b>11,546,354.80</b>	
6121	Servicios Básicos	615,323.07	513,829.07	13
6122	Alquileres y Derechos	42,160.00	110,400.00	14
6123	Mantenimiento y Reparación de Bienes	10,016,008.18	9,526,498.55	15
6124	Mantenimiento y Reparación de Maquinaria y Equipo	593,388.31	599,100.19	16
6125	Servicios Técnicos y Profesionales	206,932.00	51,770.00	17
6126	Servicios Comerciales y Financieros	180,080.10	147,276.39	18
6127	Pasajes, Viáticos y otros Gastos de Viaje	1,003,766.67	592,500.00	19
6129	Otros Servicios no Personales	299,198.50	4,980.60	20
<b>613</b>	<b>Materiales y Suministros</b>	<b>1,574,192.31</b>	<b>2,165,340.51</b>	
6131	Materiales y Suministros	1,397,099.72	1,933,691.64	21
6132	Materiales y Suministros Diversos	177,092.59	231,648.87	22
<b>63</b>	<b>Gastos Financieros de Largo Plazo</b>	<b>197,524.76</b>	<b>235,934.85</b>	
<b>632</b>	<b>Intereses de Préstamos Internos de Largo Plazo</b>	<b>197,524.76</b>	<b>235,934.85</b>	
6321	Intereses de Préstamos del Sector Privado de Largo Plazo	197,524.76	235,934.85	23
<b>64</b>	<b>Donaciones, Transferencias y Subsidios</b>	<b>7,820,686.77</b>	<b>6,422,574.21</b>	
<b>644</b>	<b>Transferencias de Capital</b>	<b>7,820,686.77</b>	<b>6,422,574.21</b>	
6443	Transferencias de Capital al Sector Privado	7,820,686.77	6,422,574.21	24
<b>TOTAL GASTOS CORRIENTES</b>		<b>39,043,216.99</b>	<b>34,415,531.77</b>	
<b>71</b>	<b>Cuentas de Cierre</b>			
<b>711</b>	<b>RESUMEN DE INGRESOS Y GASTOS</b>	<b>3,902,845.64</b>	<b>6,529,315.47</b>	

FIRMA:

NOMBRE:

DILER ADIX HERNANDEZ OLIVA  
ALCALDE MUNICIPAL

FIRMA:

NOMBRE:

DIXIANA MABEL BARDALES ORTEZ  
CONTADOR MUNICIPAL

Filtros Aplicados al Reporte Actual

Fecha Inicial: 01/01/2022

Fecha Final: 31/12/2022

0s+js/9Jm6LRNw1CdbQ299HaUj2a/8yt6x95mw1n0C3klfINTIKKO/9qzBlyHfA14swr1QrlgfaGW/q+yKHfHuvomvWeowvX/niR1WUyStilUrK7B4gE24SWz/OYUC0P  
bXxMD97CSTpBuWRtaHVZL/n8vBmINKc/eXjfuHukovrL4F NQiSjD3aJ1pfVXTxLu1yz8zd5uBoLvKpWVzhE2g3cxll8ly7hl0Kq5oer1NX0lv0n+9Xe8wQV9C

# ***MUNICIPALIDAD DE TOCOA***



Honduras, C.A.

TOCOA, COLÓN  
EJERCICIO: 2022, CERRADO  
USUARIO: KAREN.ROMERO

## Estado de Situación Financiera Comparativo

Al 31 de Diciembre del 2022  
(Valores en Lempiras)



Emisión: 27/1/2023  
Hora: 05:13 p.m.  
Página: 1 de 2

CUENTA CONTABLE	DESCRIPCIÓN	EJERCICIO ACTUAL Diciembre 2022	EJERCICIO ANTERIOR Diciembre 2021	NOTAS
1000	<b>ACTIVO</b>			
1100	Activo Corriente	212,027.94	151,475.36	
1110	Efectivo y Equivalentes	212,027.94	151,475.36	1
1112	Bancos			
	<b>Total Activo Corriente</b>	<b>212,027.94</b>	<b>151,475.36</b>	
1200	Activo no Corriente	63,049,387.24	63,049,387.24	
1230	Propiedad, Planta y Equipo No Concesionado	36,752,927.35	36,752,927.35	
1231	Tierras y Terrenos	26,296,459.89	26,296,459.89	
1232	Edificios	9,072,532.07	9,781,048.20	
1240	Maquinaria y Equipo	3,730,006.60	3,547,401.89	2
1241	Equipos de Oficina	1,107,148.93	1,107,148.93	
1242	Equipos Médicos y Sanitarios	3,253,393.44	3,253,393.44	
1244	Equipos de Transporte	212,845.50	212,845.50	
1246	Equipos de Comunicación	1,660,258.50	1,660,258.50	
1247	Equipos de Informática	5,684,589.13	5,684,589.13	
1260	Otros Bienes	463,129.62	463,129.62	
1261	Equipo de Hogar/ Alojamiento	5,221,459.51	5,221,459.51	
1265	Herramientas Mayores	38,444,988.84	38,444,988.84	
1270	Bienes en Dominio Público	19,807,909.49	19,807,909.49	
1272	Obras Urbanísticas	18,637,079.35	18,637,079.35	
1273	Obras Hidráulicas	88,061,032.94	71,081,382.54	
1280	Construcciones	10,252,871.40	9,814,879.40	3
1281	Construcciones y Mejoras en Bienes de Dominio Privado	77,808,161.54	61,266,503.14	4
1282	Construcciones y Mejoras en Bienes de Dominio Público			
	<b>Total Activo no Corriente</b>	<b>205,212,531.12</b>	<b>188,041,396.01</b>	
	<b>Total ACTIVO</b>	<b>205,424,559.06</b>	<b>188,192,871.37</b>	
2000	<b>PASIVO</b>			
2100	Pasivo Corriente	12,101,874.06	11,861,328.78	
2110	Cuentas por Pagar	12,101,874.06	11,861,328.78	5
2111	Cuentas por Pagar	0.00	2,600,000.00	
2120	Endeudamiento de Corto Plazo	0.00	2,600,000.00	6
2124	Préstamos Internos del Sector Privado de Corto Plazo	4,271,542.06	4,271,542.06	
2140	Cuentas por Pagar Ejercicios Anteriores	4,271,542.06	4,271,542.06	
2141	Cuentas por Pagar Ejercicios Anteriores			
	<b>Total Pasivo Corriente</b>	<b>16,373,416.12</b>	<b>18,732,870.84</b>	
2200	Pasivo no Corriente	8,690,008.45	12,388,741.56	
2220	Endeudamiento de Largo Plazo	8,690,008.45	12,388,741.56	7
2222	Préstamos Internos del Sector Privado de Largo Plazo			
	<b>Total Pasivo no Corriente</b>	<b>8,690,008.45</b>	<b>12,388,741.56</b>	
	<b>Total PASIVO</b>	<b>25,063,424.57</b>	<b>31,121,612.40</b>	
3000	<b>PATRIMONIO</b>			
3100	Hacienda Pública	180,361,134.49	157,071,258.97	
3140	Resultados	154,113,763.78	129,402,844.47	8
3141	Resultados Acumulados de Ejercicios Anteriores	26,247,370.71	27,668,414.50	9
3142	Resultados del Ejercicio			
	<b>Total PATRIMONIO</b>	<b>180,361,134.49</b>	<b>157,071,258.97</b>	





Honduras, C.A.

TOCOA, COLON  
EJERCICIO: 2022, CERRADO  
USUARIO: KAREN.ROMERO

**Estado de Situación Financiera Comparativo**

Al 31 de Diciembre del 2022  
(Valores en Lempiras)



Emisión: 27/1/2023  
Hora: 05:13 p.m.  
Pagina: 2 de 2

CUENTA CONTABLE	DESCRIPCIÓN	EJERCICIO ACTUAL Diciembre 2022	EJERCICIO ANTERIOR Diciembre 2021	NOTAS
	TOTAL PASIVO Y PATRIMONIO	205,424,559.06	188,192,871.37	

FIRMA:

NOMBRE:

ADAM FINEZ MARTINEZ

ALCALDE MUNICIPAL



FIRMA:

NOMBRE:

KAREY JANETH ROMERO OCHOA  
CONTADOR MUNICIPALFiltros Aplicados al Reporte Actual

Fecha final: 31/12/2022

0s+js/9Jmcl+qhlKwNF2uEnsZBsm5q2CgulyXq5CFJtgMaZ9kvRUux+ZxpFb2PLB6hsvC1uP74xwWUGsqMgJwTYuYSVuj+nCXZwqRyvvAkUktSjryeq2efqBvTmJC6



TOCOA, COLON  
EJERCICIO: 2022, CERRADO  
USUARIO: KAREN.ROMERO



Emisión: 27/01/2023  
Hora : 05:16 p.m.  
Pagina: 1 de 1

Honduras, C.A.

## Estado de Rendimiento Financiero Comparativo

Del 01 de Enero Al 31 de Diciembre de 2022

(Valores en Lempiras)

CUENTA CONTABLE	DESCRIPCIÓN	EJERCICIO ACTUAL Diciembre 2022	EJERCICIO ANTERIOR Diciembre 2021	NOTAS
5	INGRESOS			
51	Ingresos Tributarios	43,033,254.98	30,655,406.01	
512	Impuestos Gobiernos Locales	43,033,254.98	30,655,406.01	
5121	Impuestos Municipales	42,520,429.73	30,296,311.07	1
5122	Ingresos por Multas, Recargos e Intereses Moratorios Municipales	504,825.25	359,185.84	2
52	Ingresos no Tributarios	5,672,277.31	9,021,337.54	
523	Ingresos no Tributarios de Gobiernos Locales	5,672,277.31	9,021,337.54	
5231	Tasas	631,504.44	986,433.62	3
5232	Derechos	4,897,324.39	7,790,639.13	4
5234	Ingresos por Multas, Recargos e Intereses Moratorios Municipales	143,448.48	244,264.79	5
53	Ingresos de Operación	1,745,638.69	1,166,512.49	
532	Venta de Servicios	1,745,638.69	1,166,512.49	
5321	Venta de Servicios	1,745,638.69	1,166,512.49	6
55	Donaciones y Transferencias	33,424,151.57	30,647,550.18	
553	Transferencias Corrientes	6,684,830.30	5,760,625.94	
5531	Transferencias Corrientes del Sector Público	6,684,830.30	5,760,625.94	7
554	Transferencias de Capital	26,739,321.27	24,886,924.24	
5541	Transferencias de Capital Recibidas del Sector Público	26,739,321.27	24,886,924.24	8
<b>TOTAL INGRESOS CORRIENTES</b>		<b>83,875,322.55</b>	<b>71,490,897.12</b>	
6	GASTOS			
61	Gastos de Consumo	43,407,865.89	28,206,548.21	
611	Servicios Personales	25,664,772.41	24,560,193.74	
6111	Remuneraciones	25,664,772.41	24,560,193.74	9
612	Servicios no Personales	17,017,463.47	2,750,753.38	
6121	Servicios Básicos	446,653.68	313,599.25	10
6123	Mantenimiento y Reparación de Bienes	13,397,442.96	124,405.21	11
6124	Mantenimiento y Reparación de Maquinaria y Equipo	195,029.95	212,396.75	12
6125	Servicios Técnicos y Profesionales	222,875.00	276,250.00	13
6126	Servicios Comerciales y Financieros	896,043.10	773,915.92	14
6127	Pasajes, Viáticos y otros Gastos de Viaje	1,092,938.89	568,850.00	15
6128	Impuestos, Derechos, Tasas, Gastos Judiciales y Premios	164,364.35	0.00	16
6129	Otros Servicios no Personales	602,115.54	481,336.25	17
613	Materiales y Suministros	725,630.01	895,601.09	
6131	Materiales y Suministros	440,097.37	508,946.35	18
6132	Materiales y Suministros Diversos	285,532.64	386,654.74	19
64	Donaciones, Transferencias y Subsidios	14,220,085.95	15,615,934.41	
644	Transferencias de Capital	14,220,085.95	15,615,934.41	
6441	Transferencias de Capital al Sector Público	4,942,227.11	0.00	20
6443	Transferencias de Capital al Sector Privado	9,277,858.84	15,615,934.41	21
<b>TOTAL GASTOS CORRIENTES</b>		<b>57,627,951.84</b>	<b>43,822,482.62</b>	
71	Cuentas de Cierre			
711	RESUMEN DE INGRESOS Y GASTOS	26,247,370.71	27,668,414.50	

FIRMA:

NOMBRE:

ADAN FUNEZ MARTINEZ  
ALCALDE MUNICIPAL



FIRMA:

NOMBRE:

KAREN JANETH ROMERO OCUMEN  
CONTADOR MUNICIPAL



Filtros Aplicados al Reporte Actual

Fecha Inicial: 01/01/2022

Fecha Final: 31/12/2022

Os+js/j9Jmcl+qhlKwNF2uEnsZBsm5q2GgulyXq5CFJtgMaZ9kvRUux+ZxpFb2PLB6hsvC1uP74xwWUGsqMgii4tzFQsZLLMePtQ6ho6q4G5CgMAaFbzTmrSMlaQK  
Sp7EQeXrVHkeoD+tlYvN9g0yxpXMF5HYAgVte1tcl/rNIPBbHroqJ zirY/o3V1KIZuscRQXsgFucYay0gCxFvrKzewlOIB1GvWJj+2864bVa8cUGkyPS1Dg==

# ***MUNICIPALIDAD DE BONITO ORIENTAL***



BONITO ORIENTAL, COLON  
EJERCICIO: 2022, CERRADO  
USUARIO: TULIO.PADILLA

Honduras, C.A.



Emisión: 28/1/2023  
Hora: 04:21 p.m.  
Pagina: 1 de 2

## Estado de Situacion Financiera Comparativo

Al 31 de Diciembre del 2022

(Valores en Lempiras)

CUENTA CONTABLE	DESCRIPCIÓN	EJERCICIO ACTUAL Diciembre 2022	EJERCICIO ANTERIOR Diciembre 2021	NOTAS
<b>1000</b>	<b>ACTIVO</b>			
<b>1100</b>	<b>Activo Corriente</b>			
<b>1110</b>	<b>Efectivo y Equivalentes</b>	<b>3,553,282.56</b>	<b>232,970.54</b>	
1112	Bancos	3,553,282.56	232,970.54	1
	<b>Total Activo Corriente</b>	<b>3,553,282.56</b>	<b>232,970.54</b>	
<b>1200</b>	<b>Activo no Corriente</b>			
<b>1230</b>	<b>Propiedad, Planta y Equipo No Concesionado</b>	<b>20,928,688.32</b>	<b>20,928,688.32</b>	
1231	Tierras y Terrenos	4,059,961.65	4,059,961.65	
1232	Edificios	16,868,726.67	16,868,726.67	
<b>1240</b>	<b>Maquinaria y Equipo</b>	<b>4,103,872.59</b>	<b>3,958,828.94</b>	
1241	Equipos de Oficina	801,512.18	656,468.53	2
1242	Equipos Médicos y Sanitarios	150,000.00	150,000.00	
1243	Equipos Educativos y Recreativos	345.00	345.00	
1244	Equipos de Transporte	2,660,334.21	2,660,334.21	
1246	Equipos de Comunicación	6,100.00	6,100.00	
1247	Equipos de Informática	473,341.89	473,341.89	
1248	Equipos de Seguridad	12,239.31	12,239.31	
<b>1260</b>	<b>Otros Bienes</b>	<b>76,031.00</b>	<b>76,031.00</b>	
1261	Equipo de Hogar/ Alojamiento	69,546.00	69,546.00	
1265	Herramientas Mayores	6,485.00	6,485.00	
<b>1270</b>	<b>Bienes en Dominio Público</b>	<b>24,000,000.00</b>	<b>24,000,000.00</b>	
1272	Obras Urbanísticas	13,000,000.00	13,000,000.00	
1273	Obras Hidráulicas	8,000,000.00	8,000,000.00	
1274	Carreteras, Calles y Puentes	3,000,000.00	3,000,000.00	
<b>1280</b>	<b>Construcciones</b>	<b>21,574,077.89</b>	<b>20,859,319.19</b>	
1281	Construcciones y Mejoras en Bienes de Dominio Privado	14,553,400.53	13,838,641.83	3
1282	Construcciones y Mejoras en Bienes de Dominio Público	7,020,677.36	7,020,677.36	
	<b>Total Activo no Corriente</b>	<b>70,682,669.80</b>	<b>69,822,867.45</b>	
	<b>Total ACTIVO</b>	<b>74,235,952.36</b>	<b>70,055,837.99</b>	
<b>2000</b>	<b>PASIVO</b>			
<b>2100</b>	<b>Pasivo Corriente</b>			
<b>2110</b>	<b>Cuentas por Pagar</b>	<b>1,416,252.89</b>	<b>4,106,899.47</b>	
2111	Cuentas por Pagar	595,614.83	2,762,934.69	4
2112	Remuneraciones por Pagar	775,219.02	1,340,964.78	5
2113	Aportes y Retenciones por Pagar	22,919.04	3,000.00	6
2115	Donaciones, Transferencias y Subsidios por Pagar	22,500.00	0.00	7
	<b>Total Pasivo Corriente</b>	<b>1,416,252.89</b>	<b>4,106,899.47</b>	
	<b>Total PASIVO</b>	<b>1,416,252.89</b>	<b>4,106,899.47</b>	
<b>3000</b>	<b>PATRIMONIO</b>			
<b>3100</b>	<b>Hacienda Pública</b>			
<b>3140</b>	<b>Resultados</b>	<b>72,819,699.47</b>	<b>65,948,938.52</b>	
3141	Resultados Acumulados de Ejercicios Anteriores	70,736,306.13	64,893,680.95	8
3142	Resultados del Ejercicio	2,083,393.34	1,055,257.57	9
	<b>Total PATRIMONIO</b>	<b>72,819,699.47</b>	<b>65,948,938.52</b>	





BONITO ORIENTAL, COLON  
EJERCICIO: 2022, CERRADO  
USUARIO: TULIO.PADILLA

Honduras, C.A.



Emisión: 28/1/2023  
Hora: 04:21 p.m.  
Pagina: 2 de 2

## Estado de Situación Financiera Comparativo

Al 31 de Diciembre del 2022

(Valores en Lempiras)

CUENTA CONTABLE	DESCRIPCIÓN	EJERCICIO ACTUAL Diciembre 2022	EJERCICIO ANTERIOR Diciembre 2021	NOTAS
	<b>TOTAL PASIVO Y PATRIMONIO</b>	<b>74,235,952.36</b>	<b>70,055,837.99</b>	

FIRMA:

NOMBRE:

MARIO RENATO PLANAS  
ALCALDE MUNICIPAL



FIRMA:

NOMBRE:

TULIO ADONIS PADILLA MOYA  
CONTADOR MUNICIPAL



Filtros Aplicados al Reporte Actual

Fecha final: 31/12/2022

0s+js/j9JmflJZ+2eOoTARmpVZVwjmTalYP38Qd7jacfCpkqSei0CgSSpvN4uFUdm+xVnwS/CSs02HixgW0yPBOYNwW6CAIK7lv4p3BvLRKVg8AuPsTJbOQ3ve7biKRKiQdwAc1eybBTuPYZXsrP3w==



BONITO ORIENTAL, COLON  
EJERCICIO: 2022, CERRADO  
USUARIO: TULIO.PADILLA

Honduras, C.A.



Emisión: 28/01/2023

Hora : 04:26 p.m.

Pagina: 1 de 1

## Estado de Rendimiento Financiero Comparativo

Del 01 de Enero Al 31 de Diciembre de 2022

(Valores en Lempiras)

CUENTA CONTABLE	DESCRIPCIÓN	EJERCICIO ACTUAL Diciembre 2022	EJERCICIO ANTERIOR Diciembre 2021	NOTAS
<b>5</b>	<b>INGRESOS</b>			
<b>51</b>	<b>Ingresos Tributarios</b>	<b>9,499,142.07</b>	<b>7,895,820.53</b>	
<b>512</b>	<b>Impuestos Gobiernos Locales</b>	<b>9,499,142.07</b>	<b>7,895,820.53</b>	
5121	Impuestos Municipales	9,055,287.78	7,690,726.06	1
5122	Ingresos por Multas, Recargos e Intereses Moratorios Municipales	443,854.29	205,094.47	2
<b>52</b>	<b>Ingresos no Tributarios</b>	<b>4,083,830.32</b>	<b>4,338,542.50</b>	
<b>523</b>	<b>Ingresos no Tributarios de Gobiernos Locales</b>	<b>4,083,830.32</b>	<b>4,338,542.50</b>	
5231	Tasas	698,400.94	838,887.44	3
5232	Derechos	3,336,317.07	3,442,096.17	4
5234	Ingresos por Multas, Recargos e Intereses Moratorios Municipales	49,112.31	57,558.89	5
<b>53</b>	<b>Ingresos de Operación</b>	<b>198,850.00</b>	<b>189,550.00</b>	
<b>532</b>	<b>Venta de Servicios</b>	<b>198,850.00</b>	<b>189,550.00</b>	
5321	Venta de Servicios	198,850.00	189,550.00	6
<b>54</b>	<b>Ingresos de No Operación</b>	<b>617,907.08</b>	<b>587,752.05</b>	
<b>541</b>	<b>Intereses</b>	<b>38,387.08</b>	<b>1,972.05</b>	
5412	Intereses por Depósitos	38,387.08	1,972.05	7
<b>542</b>	<b>Alquileres</b>	<b>579,520.00</b>	<b>585,780.00</b>	
5421	Alquileres	579,520.00	585,780.00	8
<b>55</b>	<b>Donaciones y Transferencias</b>	<b>23,489,939.18</b>	<b>20,767,069.95</b>	
<b>553</b>	<b>Transferencias Corrientes</b>	<b>7,516,446.53</b>	<b>4,064,702.21</b>	
5531	Transferencias Corrientes del Sector Público	7,516,446.53	4,064,702.21	9
<b>554</b>	<b>Transferencias de Capital</b>	<b>15,973,492.65</b>	<b>16,702,367.74</b>	
5541	Transferencias de Capital Recibidas del Sector Publico	15,973,492.65	16,702,367.74	10
<b>TOTAL INGRESOS CORRIENTES</b>		<b>37,889,668.65</b>	<b>33,778,735.03</b>	
<b>6</b>	<b>GASTOS</b>			
<b>61</b>	<b>Gastos de Consumo</b>	<b>27,873,657.20</b>	<b>24,100,013.84</b>	
<b>611</b>	<b>Servicios Personales</b>	<b>12,822,238.34</b>	<b>10,269,369.93</b>	
6111	Remuneraciones	12,822,238.34	10,269,369.93	11
<b>612</b>	<b>Servicios no Personales</b>	<b>12,545,260.56</b>	<b>10,143,522.47</b>	
6121	Servicios Básicos	722,145.40	732,590.97	12
6123	Mantenimiento y Reparación de Bienes	10,060,963.96	8,370,250.42	13
6124	Mantenimiento y Reparación de Maquinaria y Equipo	582,880.00	418,553.78	14
6125	Servicios Técnicos y Profesionales	509,858.56	194,045.29	15
6126	Servicios Comerciales y Financieros	296,824.11	242,214.26	16
6127	Pasajes, Viáticos y otros Gastos de Viaje	342,588.53	156,342.75	17
6129	Otros Servicios no Personales	30,000.00	29,525.00	18
<b>613</b>	<b>Materiales y Suministros</b>	<b>2,506,158.30</b>	<b>3,687,121.44</b>	
6131	Materiales y Suministros	2,291,180.25	3,530,737.82	19
6132	Materiales y Suministros Diversos	214,978.05	156,383.62	20
<b>64</b>	<b>Donaciones, Transferencias y Subsidios</b>	<b>7,932,618.11</b>	<b>8,623,463.62</b>	
<b>643</b>	<b>Transferencias Corrientes</b>	<b>0.00</b>	<b>50,000.00</b>	
6433	Transferencias Corrientes al Sector Privado	0.00	50,000.00	21
<b>644</b>	<b>Transferencias de Capital</b>	<b>7,932,618.11</b>	<b>8,573,463.62</b>	
6441	Transferencias de Capital al Sector Público	2,519,443.03	3,257,607.64	22
6443	Transferencias de Capital al Sector Privado	5,413,175.08	5,315,855.98	23
<b>TOTAL GASTOS CORRIENTES</b>		<b>35,806,275.31</b>	<b>32,723,477.46</b>	
<b>71</b>	<b>Cuentas de Cierre</b>			
<b>711</b>	<b>RESUMEN DE INGRESOS Y GASTOS</b>	<b>2,083,393.34</b>	<b>1,055,257.57</b>	

FIRMA:

NOMBRE:

MARIO RENATO PLANAS TORRES  
ALCALDE MUNICIPAL

FIRMA:

NOMBRE:

TULIO ADONAY PADILLA MOYA  
CONTADOR MUNICIPAL

Filtros Aplicados al Reporte Actual

Fecha Inicial: 01/01/2022

Fecha Final: 31/12/2022

0s+js/f9JmfIJZ+2eOoTARmpVZVwjmTaIYP38Qd7jacfCpkqSei0CgSSpVn4uFUdm+xVnwS/CSs02HixgW0yPBOYNwW6CAIK7Iv4p3BvLRLTn4FYzSHplrEOJCu6ls8r  
hoJ+mszJCLelIAKzIFnRHrwWQuR9gGL+/YpqxgCKUJATo5M2FT24  
AhxpmQ5fmbjDlZKcWvdLdWbtT7+CudCCbMEUPDWdYRv1mMjGuKClr8FsWUJ4qrzSyB7fMSmqp1

# ***MUNICIPALIDAD DE SANTA FE***





SANTA FE, COLÓN  
EJERCICIO: 2022, CERRADO  
USUARIO: DEYSI. NUÑEZ

Honduras, C.A.



Emisión: 27/1/2023  
Hora: 08:00 p.m.  
Página: 1 de 1

## Estado de Situación Financiera Comparativo

Al 31 de Diciembre del 2022

(Valores en Lempiras)

CUENTA CONTABLE	DESCRIPCIÓN	EJERCICIO ACTUAL Diciembre 2022	EJERCICIO ANTERIOR Diciembre 2021	NOTAS
1000	<b>ACTIVO</b>			
1100	<b>Activo Corriente</b>			
1110	Efectivo y Equivalentes	7,652,487.65	1,850,233.19	
1112	Bancos	7,652,487.65	1,850,233.19	1
1130	Cuentas a Cobrar Corrientes	15,000.00	15,000.00	
1136	Otros Anticipos	15,000.00	15,000.00	
	<b>Total Activo Corriente</b>	<b>7,667,487.65</b>	<b>1,865,233.19</b>	
1200	<b>Activo no Corriente</b>			
1230	<b>Propiedad, Planta y Equipo No Concesionado</b>	<b>3,576,624.61</b>	<b>3,527,724.59</b>	
1231	Tierras y Terrenos	2,193,914.94	2,193,914.94	
1233	Viviendas para el Personal	890,214.08	858,722.06	2
1235	Instalaciones	492,495.59	475,087.59	3
1240	<b>Maquinaria y Equipo</b>	<b>2,037,552.11</b>	<b>1,879,876.53</b>	
1241	Equipos de Oficina	329,825.00	270,775.00	4
1242	Equipos Médicos y Sanitarios	156,382.85	156,382.85	
1244	Equipos de Transporte	1,106,707.40	1,106,707.40	
1245	Equipos de Producción	376,421.86	277,796.28	5
1247	Equipos de Informática	68,215.00	68,215.00	
1260	<b>Otros Bienes</b>	<b>4,150.00</b>	<b>4,150.00</b>	
1261	Equipo de Hogar/ Alojamiento	3,500.00	3,500.00	
1265	Herramientas Mayores	650.00	650.00	
1280	<b>Construcciones</b>	<b>8,984,756.00</b>	<b>8,984,756.00</b>	
1281	Construcciones y Mejoras en Bienes de Dominio Privado	2,861,226.73	2,861,226.73	
1282	Construcciones y Mejoras en Bienes de Dominio Público	6,123,529.27	6,123,529.27	
	<b>Total Activo no Corriente</b>	<b>14,603,082.72</b>	<b>14,396,507.12</b>	
	<b>Total ACTIVO</b>	<b>22,270,570.37</b>	<b>16,261,740.31</b>	
2000	<b>PASIVO</b>			
2100	<b>Pasivo Corriente</b>			
2110	Cuentas por Pagar	346,618.04	54,611.68	
2113	Aportes y Retenciones por Pagar	346,618.04	54,611.68	6
	<b>Total Pasivo Corriente</b>	<b>346,618.04</b>	<b>54,611.68</b>	
	<b>Total PASIVO</b>	<b>346,618.04</b>	<b>54,611.68</b>	
3000	<b>PATRIMONIO</b>			
3100	<b>Hacienda Pública</b>			
3140	<b>Resultados</b>	<b>21,923,952.33</b>	<b>16,207,128.63</b>	
3141	Resultados Acumulados de Ejercicios Anteriores	17,291,433.83	15,830,781.96	7
3142	Resultados del Ejercicio	4,632,518.50	376,346.67	8
	<b>Total PATRIMONIO</b>	<b>21,923,952.33</b>	<b>16,207,128.63</b>	
	<b>TOTAL PASIVO Y PATRIMONIO</b>	<b>22,270,570.37</b>	<b>16,261,740.31</b>	

FIRMA:

NOMBRE:

ISIDRO NOEL RUIZ MARTINEZ  
ALCALDE MUNICIPAL



FIRMA:

NOMBRE:

DEYSY LILIANA NUÑEZ MATEO  
CONTADOR MUNICIPAL



Filtros Aplicados al Reporte Actual

Fecha final: 31/12/2022

0s+js/9JmezATh86pb138+RSL801FdWGPYvci4C1NvQU6CF6BHn3AjRj4ILxmaJ/zS4CdRkzrkMLzqeAuHgPBkM3ojgdosdSpackdqF3w4zJO4vNSi6r1oo7ASghLlkQLyQwK+Q5k=





SANTA FE, COLON  
EJERCICIO: 2022, CERRADO  
USUARIO: DEYSI.NUÑEZ



Emisión: 27/01/2023  
Hora : 08:04 p.m.  
Pagina: 1 de 1

## Estado de Rendimiento Financiero Comparativo

Honduras, C.A.

Del 01 de Enero Al 31 de Diciembre de 2022

(Valores en Lempiras)

CUENTA CONTABLE	DESCRIPCIÓN	EJERCICIO ACTUAL Diciembre 2022	EJERCICIO ANTERIOR Diciembre 2021	NOTAS
<b>5</b>	<b>INGRESOS</b>			
<b>51</b>	<b>Ingresos Tributarios</b>	<b>1,517,381.33</b>	<b>1,719,246.35</b>	
<b>512</b>	<b>Impuestos Gobiernos Locales</b>	<b>1,517,381.33</b>	<b>1,719,246.35</b>	
5121	Impuestos Municipales	1,273,267.61	1,555,796.78	1
5122	Ingresos por Multas, Recargos e Intereses Moratorios Municipales	244,113.72	163,449.57	2
<b>52</b>	<b>Ingresos no Tributarios</b>	<b>621,053.16</b>	<b>452,188.57</b>	
<b>523</b>	<b>Ingresos no Tributarios de Gobiernos Locales</b>	<b>621,053.16</b>	<b>452,188.57</b>	
5231	Tasas	1,280.00	720.00	3
5232	Derechos	605,452.99	445,739.29	4
5234	Ingresos por Multas, Recargos e Intereses Moratorios Municipales	14,320.17	5,729.28	5
<b>53</b>	<b>Ingresos de Operación</b>	<b>7,080.00</b>	<b>6,567.04</b>	
<b>532</b>	<b>Venta de Servicios</b>	<b>7,080.00</b>	<b>6,567.04</b>	
5321	Venta de Servicios	7,080.00	6,567.04	6
<b>55</b>	<b>Donaciones y Transferencias</b>	<b>7,231,680.09</b>	<b>13,197,624.84</b>	
<b>553</b>	<b>Transferencias Corrientes</b>	<b>1,446,336.01</b>	<b>2,639,524.94</b>	
5531	Transferencias Corrientes del Sector Público	1,446,336.01	2,639,524.94	7
<b>554</b>	<b>Transferencias de Capital</b>	<b>5,785,344.08</b>	<b>10,558,099.90</b>	
5541	Transferencias de Capital Recibidas del Sector Público	5,785,344.08	10,558,099.90	8
<b>TOTAL INGRESOS CORRIENTES</b>		<b>9,377,194.58</b>	<b>15,375,626.80</b>	
<b>6</b>	<b>GASTOS</b>			
<b>61</b>	<b>Gastos de Consumo</b>	<b>3,661,600.17</b>	<b>11,410,265.84</b>	
<b>611</b>	<b>Servicios Personales</b>	<b>2,716,651.31</b>	<b>4,758,470.03</b>	
6111	Remuneraciones	2,716,651.31	4,758,470.03	9
<b>612</b>	<b>Servicios no Personales</b>	<b>644,190.85</b>	<b>6,379,281.24</b>	
6121	Servicios Básicos	7,075.00	75,000.00	10
6122	Alquileres y Derechos	8,182.07	24,400.00	11
6123	Mantenimiento y Reparación de Bienes	414,681.43	5,493,743.77	12
6124	Mantenimiento y Reparación de Maquinaria y Equipo	22,633.38	297,582.15	13
6126	Servicios Comerciales y Financieros	83,668.57	178,567.32	14
6127	Pasajes, Viáticos y otros Gastos de Viaje	20,615.00	252,337.13	15
6129	Otros Servicios no Personales	87,335.40	57,650.87	16
<b>613</b>	<b>Materiales y Suministros</b>	<b>300,758.01</b>	<b>272,514.57</b>	
6131	Materiales y Suministros	132,949.28	185,000.00	17
6132	Materiales y Suministros Diversos	167,808.73	87,514.57	18
<b>64</b>	<b>Donaciones, Transferencias y Subsidios</b>	<b>1,083,075.91</b>	<b>3,589,014.29</b>	
<b>643</b>	<b>Transferencias Corrientes</b>	<b>42,544.23</b>	<b>49,032.86</b>	
6433	Transferencias Corrientes al Sector Privado	42,544.23	49,032.86	19
<b>644</b>	<b>Transferencias de Capital</b>	<b>1,040,531.68</b>	<b>3,539,981.43</b>	
6441	Transferencias de Capital al Sector Público	789,728.85	3,103,675.00	20
6443	Transferencias de Capital al Sector Privado	250,802.83	436,306.43	21
<b>TOTAL GASTOS CORRIENTES</b>		<b>4,744,676.08</b>	<b>14,999,280.13</b>	
<b>71</b>	<b>Cuentas de Cierre</b>	<b>4,632,518.50</b>	<b>376,346.67</b>	
<b>711</b>	<b>RESUMEN DE INGRESOS Y GASTOS</b>			

FIRMA:

NOMBRE:

ISIDRO NOEL RUIZ MARTINEZ

ALCALDE MUNICIPAL



FIRMA:

NOMBRE:

DEYSI LILIANA NUÑEZ MARTINEZ

CONTADOR MUNICIPAL



Filtros Aplicados al Reporte Actual

Fecha Inicial: 01/01/2022

Fecha Final: 31/12/2022

0s+js/j9JmezATh86pbl38+RSL801FdWGSPyvc4C1NvQU6CF6BHn3AjrJ4ILxmaj/zS4CdRkzrkMLZqeAuHgPBkM3ojgdosK36LdrhRJRhAhKSTKQRq7oGg3zsZoi4JT8  
3SMjqG2IvaCAMErEJ7BBbhKSCICZ5rb4dZFF11dmjMe9ciGePvC siPhjgz3FTWma2mfceokPv7AJJSfyDGno8gayuRAY2l+8lMRw6BluiyZKd/eCVv7YA==

# ***DEPARTAMENTO DE CORTÉS***



***MUNICIPALIDAD DE SAN  
PEDRO SULA***



MUNICIPALIDAD DE SAN PEDRO SULA.  
ESTADO DE SITUACIÓN FINANCIERA  
AL 31 DE DICIEMBRE DE 2022  
(Valores en lempiras)



Cuenta Contable	Descripción	Ejercicio Actual 31 de diciembre 2022	Ejercicio Anterior 31 de diciembre 2021	Notas a los Estados Financieros
<b>1</b>	<b>ACTIVO</b>			
<b>11</b>	<b>Activo Corriente</b>			
<b>111</b>	<b>Efectivo y Equivalentes</b>			
1112	Bancos	606,056,756.37	667,720,068.98	1
<b>113</b>	<b>Cuentas a Cobrar Corrientes</b>			
1131	Cuentas a Cobrar Corrientes	3,889,161,147.19	3,799,012,428.73	2
<b>114</b>	<b>Fondos en Fideicomiso</b>			
1141	Fondos en Fideicomiso	8,397,759.60	0.00	3
<b>115</b>	<b>Inventarios</b>			
1151	Bienes Inventariables	13,900,885.27	19,155,345.80	4
	<b>TOTAL DEL ACTIVO CORRIENTE</b>	<b>4,517,516,548.43</b>	<b>4,485,887,843.51</b>	
<b>12</b>	<b>Activo no Corriente</b>			
<b>123</b>	<b>Propiedad, Planta y Equipo No Concesionado</b>			
1231	Tierras y Terrenos	7,341,538,500.00	8,382,152,445.19	5
1232	Edificios	1,040,613,945.19	238,048,555.33	6
<b>124</b>	<b>Maquinaria y Equipo</b>			
1241	Equipos de Oficina	123,271,706.99	122,684,626.78	7
1242	Equipos Médicos y Sanitarios	10,694,878.02	28,940,755.54	8
1243	Equipos Educativos y Recreativos	3,464,689.06	2,342,584.49	9
1244	Equipos de Transporte	132,985,992.33	143,150,937.27	10
1245	Equipos de Producción	119,011,905.79	117,134,406.21	11
1246	Equipos de Comunicaciones	79,743,772.49	79,093,472.79	12
1247	Equipos de Informática	51,563,219.23	47,446,225.37	13
1248	Equipo de Seguridad	7,192,301.15	7,164,107.84	14
<b>126</b>	<b>Otros Bienes</b>			
1261	Equipo de Hogar/Alojamiento	239,976.11	239,976.11	
1265	Herramientas Mayores	3,258,953.95	3,258,953.95	
<b>127</b>	<b>Bienes de Dominio Público</b>			
1272	Obras Urbanísticas	855,495,081.12	855,495,081.12	
1273	Obras Hidráulicas	66,186,661.63	66,186,661.63	
1274	Carreteras, Calles y Puentes	939,672,118.39	848,068,235.63	15
<b>128</b>	<b>Construcciones</b>			
1281	Construcciones y Mejoras en Bienes de Dominio Privado	2,587,311,995.83	2,593,163,720.05	16
1282	Construcciones y Mejoras de Bienes de Dominio Público	933,606,149.09	696,618,872.14	17
<b>129</b>	<b>Activos Intangibles</b>			
1291	Activos Intangibles	78,979,784.97	80,054,017.95	18
	<b>TOTAL DEL ACTIVO NO CORRIENTE</b>	<b>14,374,831,631.34</b>	<b>14,073,195,080.06</b>	
	<b>TOTAL DEL ACTIVO</b>	<b>18,892,348,179.77</b>	<b>18,559,082,923.57</b>	
<b>21</b>	<b>PASIVO</b>			
<b>211</b>	<b>PASIVO CORRIENTE</b>			
<b>211</b>	<b>Cuentas por Pagar</b>			
2111	Cuentas por Pagar	381,555,510.11	649,575,240.79	19
2112	Remuneraciones por Pagar	4,190,290.74	3,936,777.06	20
2113	Aportes y Retenciones por Pagar	5,516,200.36	4,523,139.89	21
2114	Cargas Fiscales	6,801,700.40	17,985,428.44	22
2115	Donaciones, Transferencias y Subsidios por Pagar	5,944,296.63	5,944,296.63	
2118	Devoluciones por Pagar	2,619,546.76	2,619,546.76	
2119	Otras Cuentas por Pagar	115,046,721.76	115,046,721.76	
<b>212</b>	<b>Endeudamiento de Corto Plazo</b>			
2121	Documentos Comerciales de Corto Plazo	3,499,960.00	0.00	23
2124	Préstamos Internos del Sector Privado de Corto Plazo	13,935,703.98	13,935,703.98	
2125	Financiamientos del Sector Externo de Corto Plazo	15,491,325.75	15,491,325.75	
	<b>TOTAL DEL PASIVO CORRIENTE</b>	<b>554,601,256.49</b>	<b>829,058,181.06</b>	
<b>22</b>	<b>Pasivo no Corriente</b>			
<b>221</b>	<b>Deudas de Largo Plazo</b>			
2211	Deudas de Largo Plazo	93,908,736.56	0.00	24
<b>222</b>	<b>Endeudamiento de Largo Plazo</b>			
2222	Préstamos Internos del Sector Privado de Largo Plazo	3,124,414,932.46	3,195,906,635.16	25
2224	Deuda Pública Externa	662,410,628.54	662,410,628.54	
<b>223</b>	<b>Otros Pasivos no Corrientes</b>			
2231	Otros Pasivos no Corrientes	3,888,035,557.44	3,798,375,905.06	26
	<b>TOTAL DEL PASIVO NO CORRIENTE</b>	<b>7,768,769,855.00</b>	<b>7,656,693,168.76</b>	
	<b>TOTAL PASIVO</b>	<b>8,323,371,111.49</b>	<b>8,485,751,349.82</b>	
<b>3</b>	<b>PATRIMONIO</b>			
<b>31</b>	<b>Hacienda Pública</b>			
<b>311</b>	<b>Capital</b>			
3111	Capital	598,079,676.29	598,079,676.29	
<b>312</b>	<b>Reservas</b>			
3121	Reservas	1,676,149,951.09	1,661,289,082.63	
3122	Reservas Fideicomisos	0.00	14,860,868.46	
<b>314</b>	<b>Resultados</b>			
3141	Resultados acumulados de ejercicios anteriores	7,450,685,431.60	7,790,364,408.32	27
3142	Resultados del ejercicio	844,062,009.30	8,737,538.05	28
	<b>TOTAL PATRIMONIO</b>	<b>10,568,977,068.28</b>	<b>10,073,331,673.75</b>	
	<b>TOTAL DEL PASIVO Y PATRIMONIO</b>	<b>18,892,348,179.77</b>	<b>18,559,082,923.57</b>	

LUGAR Y FECHA: San Pedro, Sula, 10 de Marzo 2023

FIRMA  
NOMBRE: Sr. Roberto Contreras Mendoza  
MAXIMA AUTORIDAD INSTITUCIONAL



FIRMA  
NOMBRE: Lic. Fatima Miladys Santos A.  
CONTADOR INSTITUCIONAL







MUNICIPALIDAD DE SAN PEDRO SULA.  
ESTADO DE RENDIMIENTO FINANCIERO  
DEL 01 DE ENERO AL 31 DE DICIEMBRE DE 2022  
(Valores en Lempiras)



Cuenta Contable	Descripción	Ejercicio Actual 31 de diciembre de 2022	Ejercicio Anterior 31 de diciembre de 2021	Notas a los Estados Financieros
5	<b>INGRESOS</b>			
51	<b>Ingresos Tributarios</b>			
512	<b>Impuestos Gobiernos Locales</b>	2,641,073,916.85	2,206,489,471.28	
5121	Impuestos Municipales	1,374,228,075.91	1,183,084,546.29	1
5122	Ingresos por Multas, Recargos e Intereses moratorios municipales	1,266,845,840.94	1,043,404,924.99	2
52	<b>Ingresos no Tributarios</b>	38,220,212.86	21,277,573.16	
523	<b>Ingresos no Tributarios de Gobiernos Locales</b>	38,220,212.86	21,277,573.16	
5231	Tasas	11,302,175.63	10,303,611.38	3
5233	Contribuciones	20,461,824.25	6,243,132.43	4
5234	Ingresos por Multas, Recargos e Intereses moratorios municipales	6,456,212.98	4,730,829.35	5
53	<b>Ingresos de Operación</b>	165,458,918.17	162,170,966.16	
531	<b>Ingresos por Ventas</b>	59,175.00	90,475.00	
5311	Venta de Bienes	59,175.00	90,475.00	6
532	<b>Venta de Servicios</b>	165,399,743.17	162,080,491.16	
5321	Venta de Servicios	165,399,743.17	162,080,491.16	7
54	<b>Ingresos de No Operación</b>	127,167,913.72	113,002,475.56	
541	<b>Intereses</b>	28,500,092.39	45,334,565.53	
5412	Intereses por Depósitos	28,500,092.39	45,334,565.53	8
543	<b>Derechos sobre Bienes</b>	67,156,353.29	59,976,628.54	
5431	Derechos sobre Bienes	67,156,353.29	59,976,628.54	9
544	<b>Ingresos Varios de No Operación</b>	31,511,468.04	7,691,281.49	
5441	Ingresos Varios de No Operación	31,511,468.04	7,691,281.49	10
55	<b>Donaciones y Transferencias</b>	43,693,611.65	121,720,708.22	
551	<b>Donaciones Corrientes</b>	0.00	55,343.00	
5513	Donaciones Corrientes del Sector Privado	0.00	55,343.00	11
552	<b>Donaciones de Capital</b>	15,691,509.33	559,680.88	
5523	Donaciones de Capital Recibidas del Sector Privado	15,691,509.33	559,680.88	12
554	<b>Transferencias de Capital</b>	28,002,102.32	121,105,684.34	
5541	Transferencias de Capital Recibidas del Sector Público	28,002,102.32	121,105,684.34	13
56	<b>Otros Ingresos</b>	21,257,576.50	16,060,345.01	
561	<b>Otros Ingresos</b>	21,257,576.50	16,060,345.01	
5612	Ingresos Varios	21,257,576.50	16,060,345.01	14
	<b>TOTAL DE INGRESOS CORRIENTES</b>	<b>3,036,872,149.75</b>	<b>2,640,721,539.39</b>	
6	<b>GASTOS</b>			
61	<b>Gastos de Consumo</b>	1,793,109,584.97	2,062,255,316.04	
611	<b>Servicios Personales</b>	950,483,546.67	895,260,037.99	
6111	Remuneraciones	950,483,546.67	895,260,037.99	15
612	<b>Servicios no Personales</b>	795,970,008.59	1,134,562,442.04	
6121	Servicios Básicos	25,541,107.54	28,603,987.08	16
6122	Alquileres y Derechos	268,102,488.57	300,382,663.76	17
6123	Mantenimiento y Reparación de Bienes	346,577,574.00	558,363,049.38	18
6124	Mantenimiento y Reparación de Maquinaria y Equipo	9,822,488.30	45,354,127.14	19
6125	Servicios Técnicos y Profesionales	129,916,381.56	134,399,550.21	20
6127	Pasajes, Viáticos y otros Gastos de Viaje	532,197.51	470,163.35	21
6128	Impuestos, Derechos, Tasas y Gastos Judiciales	38,040.00	3,085,156.48	22
6129	Otros Servicios no Personales	15,439,733.11	63,903,744.64	23
613	<b>Materiales y Suministros</b>	45,572,371.12	32,432,836.01	
6131	Materiales y Suministros	39,065,515.47	24,243,911.60	24
6132	Materiales y Suministros Diversos	6,506,855.65	8,188,924.41	25
615	<b>Gastos por Depreciación, Amortización y Agotamiento de Activos No Concesionad</b>	999,442.68	0.00	
6156	Amortización Activos Inmateriales	999,442.68	0.00	26
617	<b>Pérdidas Contingenciales</b>	84,215.91	0.00	
6171	Pérdidas	84,215.91	0.00	27
62	<b>Gastos Financieros de Corto Plazo</b>	294,947,373.87	341,368,641.09	
621	<b>Gastos Financieros de Corto Plazo</b>	42,758.39	57,625.34	
6211	Intereses de Títulos y Valores de Corto Plazo	42,758.39	57,625.34	28
622	<b>Intereses de Préstamos Interno de Corto Plazo</b>	294,904,615.48	341,311,015.75	
6221	Intereses de Préstamos del Sector Privado de Corto Plazo	275,875,081.94	323,720,116.30	29
6224	Comisiones y Gastos de Endeudamiento Público de Corto Plazo	19,029,533.54	17,590,899.45	30
64	<b>Donaciones, Transferencias y Subsidios</b>	104,753,181.61	228,337,720.36	
641	<b>Donaciones Corrientes</b>	2,567,620.15	28,211,868.19	
6411	Donaciones Corrientes al Sector Público	2,567,620.15	27,398,844.31	31
6413	Donaciones Corrientes al Sector Privado	0.00	815,023.88	32
643	<b>Transferencias Corrientes</b>	88,330,300.15	83,997,954.11	
6431	Transferencias Corrientes al Sector Público	88,330,300.15	83,997,954.11	33
645	<b>Subsidios Corrientes</b>	13,855,261.31	116,127,898.06	
6451	Subsidios Corrientes al Sector Público	13,855,261.31	116,127,898.06	34
65	<b>Otros Gastos</b>	0.00	22,323.85	
651	<b>Otros Gastos</b>	0.00	22,323.85	
6515	Devoluciones de Ingresos	0.00	22,323.85	35
	<b>TOTAL DE GASTOS CORRIENTES</b>	<b>2,192,810,140.45</b>	<b>2,631,984,001.34</b>	
71	<b>Cuentas de Cierre</b>			
711	<b>RESUMEN DE INGRESOS Y GASTOS</b>	<b>844,062,009.30</b>	<b>8,737,538.05</b>	36

FIRMA  
NOMBRE: Sr. Roberto Contreras Matamoros  
MAXIMA AUTORIDAD INSTITUCIONAL



Fecha: San Pedro, Sula, 10 de Marzo 2023

FIRMA  
NOMBRE: Lic. Fatima Miladya Santos A.  
CONTADOR INSTITUCIONAL



# ***MUNICIPALIDAD DE CHOLOMA***



CHOLOMA, CORTÉS  
EJERCICIO: 2022, CERRADO  
USUARIO: WILFREDO.ROMERO

Honduras, C.A.



Emisión: 26/1/2023  
Hora: 11:10 a.m.  
Pagina: 1 de 1

## Estado de Situación Financiera Comparativo

Al 31 de Diciembre del 2022

(Valores en Lempiras)

CUENTA CONTABLE	DESCRIPCIÓN	EJERCICIO ACTUAL Diciembre 2022	EJERCICIO ANTERIOR Diciembre 2021	NOTAS
1000	<b>ACTIVO</b>			
1100	<b>Activo Corriente</b>			
1110	<b>Efectivo y Equivalentes</b>	100,912,381.02	30,865,207.85	
1112	Bancos	100,912,381.02	30,865,207.85	1
	<b>Total Activo Corriente</b>	<b>100,912,381.02</b>	<b>30,865,207.85</b>	
1200	<b>Activo no Corriente</b>			
1230	<b>Propiedad, Planta y Equipo No Concesionado</b>	421,989,992.56	421,989,992.56	
1231	Tierras y Terrenos	367,607,659.32	367,607,659.32	
1232	Edificios	54,382,333.24	54,382,333.24	
1240	<b>Maquinaria y Equipo</b>	60,340,295.90	42,189,022.04	
1241	Equipos de Oficina	12,214,903.94	10,613,146.60	2
1243	Equipos Educativos y Recreativos	1,897.50	1,897.50	
1244	Equipos de Transporte	24,571,947.74	12,815,033.67	3
1245	Equipos de Producción	8,765,020.16	5,470,783.82	4
1246	Equipos de Comunicación	984,449.19	714,523.98	5
1247	Equipos de Informática	13,194,798.84	11,985,926.34	6
1248	Equipos de Seguridad	607,278.53	587,710.13	7
1260	<b>Otros Bienes</b>	4,031,014.57	2,955,921.60	
1262	Libros, Revistas y Otros Coleccionables	480,000.00	480,000.00	
1265	Herramientas Mayores	3,551,014.57	2,475,921.60	8
1280	<b>Construcciones</b>	283,706,877.18	223,729,627.63	
1281	Construcciones y Mejoras en Bienes de Dominio Privado	92,216,685.31	74,365,759.82	9
1282	Construcciones y Mejoras en Bienes de Dominio Público	191,490,191.87	149,363,867.81	10
	<b>Total Activo no Corriente</b>	<b>770,068,180.21</b>	<b>690,864,563.83</b>	
	<b>Total ACTIVO</b>	<b>870,980,561.23</b>	<b>721,729,771.68</b>	
3000	<b>PATRIMONIO</b>			
3100	<b>Hacienda Pública</b>			
3110	<b>Capital</b>	0.00	354,805,784.72	
3111	Capital	0.00	354,805,784.72	11
3140	<b>Resultados</b>	870,980,561.23	366,923,986.96	
3141	Resultados Acumulados de Ejercicios Anteriores	749,086,626.75	338,566,080.11	12
3142	Resultados del Ejercicio	121,893,934.48	28,357,906.85	13
	<b>Total PATRIMONIO</b>	<b>870,980,561.23</b>	<b>721,729,771.68</b>	
	<b>TOTAL PASIVO Y PATRIMONIO</b>	<b>870,980,561.23</b>	<b>721,729,771.68</b>	

FIRMA:

NOMBRE:

Gustavo Antonio Mejía Escobar  
ALCALDE MUNICIPAL

FIRMA:

NOMBRE:

Wilfredo Romero Romero  
CONTADOR MUNICIPAL

Filtros Aplicados al Reporte Actual

Fecha final: 31/12/2022

0s+js/9JmeRPaLaRZp3Y16SGnT9+4YubvTL9KLbIsqoO0I2B+QxW3HIFE6IVGYURYDs7vsJBU6zak0K0tg21t8SxuKU6ZtkBhD8QF4ZL5vEVRReYIIBHu7EPNd+gzTAyvG/a /C  
VK=





CHOLOMA, CORTÉS  
EJERCICIO: 2022, CERRADO  
USUARIO: WILFREDO.ROMERO

Honduras, C.A.



Emisión: 26/01/2023

Hora : 11:18 a.m.

Pagina: 1 de 2

**Estado de Rendimiento Financiero Comparativo**

Del 01 de Enero Al 31 de Diciembre de 2022

(Valores en Lempiras)

CUENTA CONTABLE	DESCRIPCIÓN	EJERCICIO ACTUAL Diciembre 2022	EJERCICIO ANTERIOR Diciembre 2021	NOTAS
<b>5</b>	<b>INGRESOS</b>			
<b>51</b>	<b>Ingresos Tributarios</b>	<b>204,519,358.43</b>	<b>150,201,129.51</b>	
<b>512</b>	<b>Impuestos Gobiernos Locales</b>	<b>204,519,358.43</b>	<b>150,201,129.51</b>	
5121	Impuestos Municipales	201,307,879.73	149,252,734.88	1
5122	Ingresos por Multas, Recargos e Intereses Moratorios Municipales	3,211,478.70	948,394.63	2
<b>52</b>	<b>Ingresos no Tributarios</b>	<b>90,694,480.71</b>	<b>89,569,033.22</b>	
<b>521</b>	<b>Impuestos Indirectos</b>	<b>3,235.00</b>	<b>130.00</b>	
5216	Otros no Tributarios	3,235.00	130.00	3
<b>523</b>	<b>Ingresos no Tributarios de Gobiernos Locales</b>	<b>90,691,245.71</b>	<b>89,568,903.22</b>	
5231	Tasas	46,812,874.88	42,941,844.09	4
5232	Derechos	43,411,084.03	45,925,208.33	5
5234	Ingresos por Multas, Recargos e Intereses Moratorios Municipales	467,286.80	701,850.80	6
<b>53</b>	<b>Ingresos de Operación</b>	<b>9,049,720.96</b>	<b>7,958,316.82</b>	
<b>531</b>	<b>Ingresos por Ventas</b>	<b>32,844.92</b>	<b>11,904.38</b>	
5311	Venta de Bienes	32,844.92	11,904.38	7
<b>532</b>	<b>Venta de Servicios</b>	<b>9,014,459.64</b>	<b>7,655,291.85</b>	
5321	Venta de Servicios	9,014,459.64	7,655,291.85	8
<b>533</b>	<b>Venta Bruta de Bienes y Servicios de Empresas Públicas</b>	<b>2,416.40</b>	<b>291,120.59</b>	
5331	Venta Bruta de Bienes de Empresas Públicas	1,678.37	291,120.59	9
5332	Venta Bruta de Servicios de Empresas Públicas	738.03	0.00	10
<b>54</b>	<b>Ingresos de No Operación</b>	<b>12,509,347.07</b>	<b>10,230,810.84</b>	
<b>541</b>	<b>Intereses</b>	<b>3,852,494.55</b>	<b>2,766,148.23</b>	
5412	Intereses por Depósitos	3,852,494.55	2,766,148.23	11
<b>542</b>	<b>Alquileres</b>	<b>8,656,852.52</b>	<b>7,464,662.61</b>	
5421	Alquileres	8,656,852.52	7,464,662.61	12
<b>55</b>	<b>Donaciones y Transferencias</b>	<b>72,221,943.29</b>	<b>47,434,090.89</b>	
<b>551</b>	<b>Donaciones Corrientes</b>	<b>370,800.00</b>	<b>0.00</b>	
5511	Donaciones Corrientes del Sector Público	370,800.00	0.00	13
<b>552</b>	<b>Donaciones de Capital</b>	<b>3,546,847.72</b>	<b>2,098,038.19</b>	
5523	Donaciones de Capital Recibidas del Sector Privado	3,546,847.72	2,098,038.19	14
<b>553</b>	<b>Transferencias Corrientes</b>	<b>13,640,859.10</b>	<b>7,473,169.73</b>	
5531	Transferencias Corrientes del Sector Público	13,640,859.10	7,473,169.73	15
<b>554</b>	<b>Transferencias de Capital</b>	<b>54,663,436.47</b>	<b>37,862,882.97</b>	
5541	Transferencias de Capital Recibidas del Sector Público	54,663,436.47	37,862,882.97	16
<b>TOTAL INGRESOS CORRIENTES</b>		<b>388,994,850.46</b>	<b>305,393,381.28</b>	
<b>6</b>	<b>GASTOS</b>			
<b>61</b>	<b>Gastos de Consumo</b>	<b>217,212,152.18</b>	<b>188,452,990.79</b>	
<b>611</b>	<b>Servicios Personales</b>	<b>133,022,483.76</b>	<b>104,105,273.66</b>	
6111	Remuneraciones	133,022,483.76	104,105,273.66	17
<b>612</b>	<b>Servicios no Personales</b>	<b>68,779,062.47</b>	<b>69,630,214.75</b>	
6121	Servicios Básicos	8,875,189.78	10,795,616.55	18
6122	Alquileres y Derechos	2,019,176.64	2,425,947.20	19
6123	Mantenimiento y Reparación de Bienes	45,130,540.96	46,216,567.28	20
6124	Mantenimiento y Reparación de Maquinaria y Equipo	766,429.08	598,442.75	21
6125	Servicios Técnicos y Profesionales	1,817,879.27	2,573,553.83	22
6126	Servicios Comerciales y Financieros	6,207,820.09	6,325,719.14	23
6127	Pasajes, Viáticos y otros Gastos de Viaje	256,062.85	137,420.96	24
6128	Impuestos, Derechos, Tasas, Gastos Judiciales y Premios	2,838,270.30	149,657.60	25
6129	Otros Servicios no Personales	867,693.50	407,289.44	26
<b>613</b>	<b>Materiales y Suministros</b>	<b>15,410,605.95</b>	<b>14,717,502.38</b>	
6131	Materiales y Suministros	11,561,562.95	10,955,238.39	27
6132	Materiales y Suministros Diversos	3,849,043.00	3,762,263.99	28
<b>64</b>	<b>Donaciones, Transferencias y Subsidios</b>	<b>49,888,763.80</b>	<b>88,582,483.64</b>	
<b>643</b>	<b>Transferencias Corrientes</b>	<b>173,400.00</b>	<b>1,756,808.12</b>	
6433	Transferencias Corrientes al Sector Privado	173,400.00	1,756,808.12	29
<b>644</b>	<b>Transferencias de Capital</b>	<b>49,715,363.80</b>	<b>86,825,675.52</b>	
6441	Transferencias de Capital al Sector Público	26,338,301.32	20,633,622.74	30
6443	Transferencias de Capital al Sector Privado	23,377,062.48	66,192,052.78	31
<b>TOTAL GASTOS CORRIENTES</b>		<b>267,100,915.98</b>	<b>277,035,474.43</b>	





CHOLOMA, CORTÉS  
EJERCICIO: 2022, CERRADO  
USUARIO: WILFREDO.ROMERO

Honduras, C.A.



Emisión: 26/01/2023  
Hora : 11:18 a.m.  
Pagina: 2 de 2

## Estado de Rendimiento Financiero Comparativo

Del 01 de Enero Al 31 de Diciembre de 2022.

(Valores en Lempiras)

CUENTA CONTABLE	DESCRIPCIÓN	EJERCICIO ACTUAL Diciembre 2022	EJERCICIO ANTERIOR Diciembre 2021	NOTAS
71	Cuentas de Cierre			
711	RESUMEN DE INGRESOS Y GASTOS	121,893,934.48	28,357,906.85	

FIRMA:

NOMBRE:

Gustavo Antonio Mejía Escobar

ALCALDE MUNICIPAL

FIRMA:

NOMBRE:

Wilfredo Romero Romero

CONTADOR MUNICIPAL

Filtros Aplicados al Reporte Actual

Fecha Inicial: 01/01/2022

Fecha Final: 31/12/2022

0s+js/9JmefbRPaLaRZp3Y16SGnT9+4YubvTL9KLbIsqoO0I28+OxW3HIFE6IVGYURYDs7vsJBU5zak0KOtg2118SxuKUbZJw0x9ITBtz6emqqwZKjaxNmHfJnZmJH

+upC9nu14sPGBHcuNCu5JnPjsAfFof3ACNclu6EcYbwsAEcd+01aZ

+uymwk/v8eKvNa/H0PYpb6LLqV/R1E3/hW/wPB1moMp3j6kjdcnK/l19GSaKk+41eIx2QG9hsG8

# ***MUNICIPALIDAD DE OMOA***



OMOA, CORTÉS  
EJERCICIO: 2022, CERRADO  
USUARIO: HELEM.CARDENAS

Honduras, C.A.



Emisión: 30/1/2023  
Hora: 03:46 p.m.  
Pagina: 1 de 1

## Estado de Situación Financiera Comparativo

Al 31 de Diciembre del 2022

(Valores en Lempiras)

CUENTA CONTABLE	DESCRIPCIÓN	EJERCICIO ACTUAL Diciembre 2022	EJERCICIO ANTERIOR Diciembre 2021	NOTAS
<b>1000</b>	<b>ACTIVO</b>			
<b>1100</b>	<b>Activo Corriente</b>			
<b>1110</b>	<b>Efectivo y Equivalentes</b>	<b>2,885,027.18</b>	<b>3,843,114.12</b>	
1112	Bancos	2,885,027.18	3,843,114.12	1
<b>1130</b>	<b>Cuentas a Cobrar Corrientes</b>	<b>5,135,002.80</b>	<b>5,168,693.07</b>	
1132	Transferencias y otras cuentas por Cobrar	5,135,002.80	5,168,693.07	2
	<b>Total Activo Corriente</b>	<b>8,020,029.98</b>	<b>9,011,807.19</b>	
<b>1200</b>	<b>Activo no Corriente</b>			
<b>1230</b>	<b>Propiedad, Planta y Equipo No Concesionado</b>	<b>15,570,800.43</b>	<b>15,472,535.23</b>	
1231	Tierras y Terrenos	8,476,535.27	8,476,535.27	
1232	Edificios	6,995,999.96	6,995,999.96	
1235	Instalaciones	98,265.20	0.00	3
<b>1240</b>	<b>Maquinaria y Equipo</b>	<b>8,711,621.73</b>	<b>8,188,676.29</b>	
1241	Equipos de Oficina	5,278,800.81	4,805,845.37	4
1242	Equipos Médicos y Sanitarios	424,770.15	424,770.15	
1244	Equipos de Transporte	2,251,657.41	2,201,667.41	5
1245	Equipos de Producción	748,223.75	748,223.75	
1246	Equipos de Comunicación	1,661.00	1,661.00	
1247	Equipos de Informática	6,508.61	6,508.61	
<b>1280</b>	<b>Construcciones</b>	<b>23,427,489.88</b>	<b>20,616,784.53</b>	
1281	Construcciones y Mejoras en Bienes de Dominio Privado	5,971,961.03	5,698,259.42	6
1282	Construcciones y Mejoras en Bienes de Dominio Público	17,455,528.85	14,918,525.11	7
<b>1290</b>	<b>Activos Inmateriales</b>	<b>276,895.62</b>	<b>96,895.62</b>	
1291	Activos Intangibles	276,895.62	96,895.62	8
	<b>Total Activo no Corriente</b>	<b>47,986,807.66</b>	<b>44,374,891.67</b>	
	<b>Total ACTIVO</b>	<b>56,006,837.64</b>	<b>53,386,698.86</b>	
<b>2000</b>	<b>PASIVO</b>			
<b>2100</b>	<b>Pasivo Corriente</b>			
<b>2110</b>	<b>Cuentas por Pagar</b>	<b>1,345,234.68</b>	<b>7,127.73</b>	
2111	Cuentas por Pagar	1,345,234.68	0.00	9
2113	Aportes y Retenciones por Pagar	0.00	7,127.73	10
	<b>Total Pasivo Corriente</b>	<b>1,345,234.68</b>	<b>7,127.73</b>	
	<b>Total PASIVO</b>	<b>1,345,234.68</b>	<b>7,127.73</b>	
<b>3000</b>	<b>PATRIMONIO</b>			
<b>3100</b>	<b>Hacienda Pública</b>			
<b>3140</b>	<b>Resultados</b>	<b>54,661,602.96</b>	<b>53,379,571.13</b>	
3141	Resultados Acumulados de Ejercicios Anteriores	65,980,621.94	62,213,785.58	11
3142	Resultados del Ejercicio	-11,319,018.98	-8,834,214.45	12
	<b>Total PATRIMONIO</b>	<b>54,661,602.96</b>	<b>53,379,571.13</b>	
	<b>TOTAL PASIVO Y PATRIMONIO</b>	<b>56,006,837.64</b>	<b>53,386,698.86</b>	

FIRMA:

NOMBRE:

RICARDO ALVARADO ESCOBAR

ALCALDE MUNICIPAL



FIRMA:

NOMBRE:

HELEM LORET CARDENAS GARCIA

CONTADOR MUNICIPAL



Filtros Aplicados al Reporte Actual

Fecha final: 31/12/2022

0s+js/j9JmeeJkoA9DHOYI6PlcTbIfKK+1y0BinMt5jJCUZ7CTKDVQR8jJZBHP/S6AhUVdr50Pt8ybErH+KkNaJr83zc5BTYL5/zvz68phYwX/u4N7WyTVKMhcYikEW5hlZMBu hQ3k=





OMOA, CORTÉS  
EJERCICIO: 2022, CERRADO  
USUARIO: HELEM.CARDENAS

Honduras, C.A.



Emisión: 30/01/2023  
Hora : 03:47 p.m.  
Pagina: 1 de 1

## Estado de Rendimiento Financiero Comparativo

Del 01 de Enero Al 31 de Diciembre de 2022

(Valores en Lempiras)

CUENTA CONTABLE	DESCRIPCIÓN	EJERCICIO ACTUAL Diciembre 2022	EJERCICIO ANTERIOR Diciembre 2021	NOTAS
<b>5</b>	<b>INGRESOS</b>			
<b>51</b>	<b>Ingresos Tributarios</b>	<b>16,294,148.36</b>	<b>15,030,281.70</b>	
<b>512</b>	<b>Impuestos Gobiernos Locales</b>	<b>16,294,148.36</b>	<b>15,030,281.70</b>	
5121	Impuestos Municipales	15,713,979.90	14,663,693.32	1
5122	Ingresos por Multas, Recargos e Intereses Moratorios Municipales	580,168.46	366,588.38	2
<b>52</b>	<b>Ingresos no Tributarios</b>	<b>9,013,317.85</b>	<b>8,633,430.23</b>	
<b>521</b>	<b>Impuestos Indirectos</b>	<b>0.00</b>	<b>3,889.68</b>	
5216	Otros no Tributarios	0.00	3,889.68	3
<b>523</b>	<b>Ingresos no Tributarios de Gobiernos Locales</b>	<b>9,013,317.85</b>	<b>8,629,540.55</b>	
5231	Tasas	587,054.54	542,801.96	4
5232	Derechos	8,293,983.81	7,989,459.31	5
5234	Ingresos por Multas, Recargos e Intereses Moratorios Municipales	132,279.50	97,279.28	6
<b>53</b>	<b>Ingresos de Operación</b>	<b>1,145,325.89</b>	<b>1,038,692.32</b>	
<b>532</b>	<b>Venta de Servicios</b>	<b>1,145,325.89</b>	<b>1,038,692.32</b>	
5321	Venta de Servicios	1,145,325.89	1,038,692.32	7
<b>54</b>	<b>Ingresos de No Operación</b>	<b>291,223.31</b>	<b>168,475.61</b>	
<b>542</b>	<b>Alquileres</b>	<b>291,223.31</b>	<b>168,475.61</b>	
5421	Alquileres	291,223.31	168,475.61	8
<b>55</b>	<b>Donaciones y Transferencias</b>	<b>23,233,380.76</b>	<b>29,688,719.28</b>	
<b>551</b>	<b>Donaciones Corrientes</b>	<b>100,000.00</b>	<b>0.00</b>	
5511	Donaciones Corrientes del Sector Público	100,000.00	0.00	9
<b>552</b>	<b>Donaciones de Capital</b>	<b>0.00</b>	<b>110,000.00</b>	
5523	Donaciones de Capital Recibidas del Sector Privado	0.00	110,000.00	10
<b>553</b>	<b>Transferencias Corrientes</b>	<b>4,155,168.61</b>	<b>4,465,706.31</b>	
5531	Transferencias Corrientes del Sector Público	4,155,168.61	4,465,706.31	11
<b>554</b>	<b>Transferencias de Capital</b>	<b>18,978,212.15</b>	<b>25,113,012.97</b>	
5541	Transferencias de Capital Recibidas del Sector Publico	18,820,112.15	21,494,172.97	12
5542	Transferencias de Capital Recibidas del Sector Externo	138,100.00	3,118,840.00	13
5543	Transferencias de Capital Recibidas del Sector Privado	20,000.00	500,000.00	14
<b>TOTAL INGRESOS CORRIENTES</b>		<b>49,977,396.17</b>	<b>54,559,599.14</b>	
<b>6</b>	<b>GASTOS</b>			
<b>61</b>	<b>Gastos de Consumo</b>	<b>42,191,399.19</b>	<b>41,838,394.73</b>	
<b>611</b>	<b>Servicios Personales</b>	<b>22,348,359.41</b>	<b>19,587,895.45</b>	
6111	Remuneraciones	22,348,359.41	19,587,895.45	15
<b>612</b>	<b>Servicios no Personales</b>	<b>18,068,338.29</b>	<b>20,919,649.10</b>	
6121	Servicios Básicos	1,033,749.11	427,366.60	16
6123	Mantenimiento y Reparación de Bienes	14,630,556.89	17,679,555.15	17
6124	Mantenimiento y Reparación de Maquinaria y Equipo	503,093.81	379,355.03	18
6125	Servicios Técnicos y Profesionales	889,937.02	1,589,344.89	19
6126	Servicios Comerciales y Financieros	374,539.83	504,565.80	20
6127	Pasajes, Viáticos y otros Gastos de Viaje	248,199.22	124,462.30	21
6128	Impuestos, Derechos, Tasas, Gastos Judiciales y Premios	22,200.00	95,000.00	22
6129	Otros Servicios no Personales	366,062.41	119,999.33	23
<b>613</b>	<b>Materiales y Suministros</b>	<b>1,774,701.49</b>	<b>1,330,850.18</b>	
6131	Materiales y Suministros	1,202,612.61	1,060,780.89	24
6132	Materiales y Suministros Diversos	572,088.88	270,069.29	25
<b>64</b>	<b>Donaciones, Transferencias y Subsidios</b>	<b>19,105,015.96</b>	<b>21,555,418.86</b>	
<b>643</b>	<b>Transferencias Corrientes</b>	<b>909,284.60</b>	<b>0.00</b>	
6433	Transferencias Corrientes al Sector Privado	909,284.60	0.00	26
<b>644</b>	<b>Transferencias de Capital</b>	<b>18,195,731.36</b>	<b>21,555,418.86</b>	
6441	Transferencias de Capital al Sector Público	3,471,478.97	5,157,382.81	27
6443	Transferencias de Capital al Sector Privado	14,724,252.39	16,398,036.05	28
<b>TOTAL GASTOS CORRIENTES</b>		<b>61,296,415.15</b>	<b>63,393,813.59</b>	
<b>71</b>	<b>Cuentas de Cierre</b>			
<b>711</b>	<b>RESUMEN DE INGRESOS Y GASTOS</b>		<b>-8,834,214.45</b>	
		<b>11,319,018.98</b>		

FIRMA:

NOMBRE:

RICARDO ALVARADO ESCOBAR  
ALCALDE MUNICIPAL

FIRMA:

NOMBRE:

HELEM LOBET CARDENAS GARCIA  
CONTADOR MUNICIPAL

Filtros Aplicados al Reporte Actual

Fecha Inicial: 01/01/2022

Fecha Final: 31/12/2022

0s+js/9JmeeJkoA9DHOYI6PlcTbIfKK+1y0BinMt5jJCUz7CTKDVQR8JZBHP/S6AhUVdr50Pt8ybErH+KkNaJr83zc5BTVAbFq1L2cadz4WmPziArNPJCByu9V7V6  
GVcELuU5BheJ2F7GJmOgC6VQVkyHyoM6eYZRmMZ8MXsYf1/xHx E AjohR86VxfsOBq99/PP9mO64ImXnPD7h8ypRzBusvlykrhEbh8XeWFQ2CqqtZrZhg==



# ***MUNICIPALIDAD DE PIMIENTA***



PIMIENTA, CORTÉS  
EJERCICIO: 2022, CERRADO  
USUARIO: ALAN.CRUZ

Honduras, C.A.



Emisión: 31/1/2023  
Hora: 10:03 a.m.  
Página: 1 de 1

## Estado de Situación Financiera Comparativo

Al 31 de Diciembre del 2022

(Valores en Lempiras)

CUENTA CONTABLE	DESCRIPCIÓN	EJERCICIO ACTUAL Diciembre 2022	EJERCICIO ANTERIOR Diciembre 2021	NOTAS
1000	ACTIVO			
1100	Activo Corriente			
1110	Efectivo y Equivalentes	244,514.14	1,211,353.10	
1111	Caja	159,903.28	32,406.62	1
1112	Bancos	84,610.86	1,178,946.48	2
	Total Activo Corriente	244,514.14	1,211,353.10	
1200	Activo no Corriente			
1230	Propiedad, Planta y Equipo No Concesionado	10,446,298.41	10,350,383.88	
1231	Tierras y Terrenos	2,661,833.93	2,565,919.40	3
1232	Edificios	7,784,464.48	7,784,464.48	
1240	Maquinaria y Equipo	2,960,873.70	2,899,271.89	
1241	Equipos de Oficina	529,219.45	515,749.45	4
1244	Equipos de Transporte	1,069,166.89	1,069,166.89	
1245	Equipos de Producción	630,368.73	630,368.73	
1246	Equipos de Comunicación	41,700.00	41,700.00	
1247	Equipos de Informática	690,418.63	642,286.82	5
1280	Construcciones	34,021,155.25	26,455,990.64	
1281	Construcciones y Mejoras en Bienes de Dominio Privado	17,140,902.79	10,885,790.43	6
1282	Construcciones y Mejoras en Bienes de Dominio Público	16,880,252.46	15,570,200.21	7
	Total Activo no Corriente	47,428,327.36	39,705,646.41	
	Total ACTIVO	47,672,841.50	40,916,999.51	
2000	PASIVO			
2100	Pasivo Corriente			
2110	Cuentas por Pagar	2,070,850.05	1,190,515.93	
2111	Cuentas por Pagar	1,583,755.10	600,113.44	8
2112	Remuneraciones por Pagar	0.00	66,181.12	9
2113	Aportes y Retenciones por Pagar	244,768.15	387,214.62	10
2115	Donaciones, Transferencias y Subsidios por Pagar	242,326.80	137,006.75	11
	Total Pasivo Corriente	2,070,850.05	1,190,515.93	
	Total PASIVO	2,070,850.05	1,190,515.93	
3000	PATRIMONIO			
3100	Hacienda Pública			
3140	Resultados	45,601,991.45	39,726,483.58	
3141	Resultados Acumulados de Ejercicios Anteriores	42,135,031.25	38,082,193.86	12
3142	Resultados del Ejercicio	3,466,960.20	1,644,289.72	13
	Total PATRIMONIO	45,601,991.45	39,726,483.58	
	TOTAL PASIVO Y PATRIMONIO	47,672,841.50	40,916,999.51	



FIRMA:   
NOMBRE: Raul Alfredo Ugarte Florentino  
ALCALDE MUNICIPAL

FIRMA:   
NOMBRE: ALAN GABRIEL CRUZ MOTIÑO  
CONTADOR MUNICIPAL

Filtros Aplicados al Reporte Actual

Fecha final: 31/12/2022

Os+ja/f9JmeFY1VwM7KxyE3fDTzUNV529KyiM9/ExdjspKi8oGoM3Y2mIfjRKrOKPTdJ9hF0fbHVSSu2tGshhLWEQB9XBM4BIL749Jo9WG2PVqYDdeYhQVqB5MPKCHEWYbw8/c  
PIEk=



PIMIENTA, CORTÉS  
EJERCICIO: 2022, CERRADO  
USUARIO: ALAN.CRUZ

Honduras, C.A.



Emisión: 31/01/2023

Hora : 01:00 p.m.

Pagina: 1 de 1

**Estado de Rendimiento Financiero Comparativo**

Del 01 de Enero Al 31 de Diciembre de 2022

(Valores en Lempiras)

CUENTA CONTABLE	DESCRIPCIÓN	EJERCICIO ACTUAL Diciembre 2022	EJERCICIO ANTERIOR Diciembre 2021	NOTAS
<b>5</b>	<b>INGRESOS</b>			
<b>51</b>	<b>Ingresos Tributarios</b>	<b>4,585,027.46</b>	<b>3,628,643.23</b>	
<b>512</b>	<b>Impuestos Gobiernos Locales</b>	<b>4,585,027.46</b>	<b>3,628,643.23</b>	
5121	Impuestos Municipales	4,328,748.76	3,466,492.13	1
5122	Ingresos por Multas, Recargos e Intereses Moratorios Municipales	256,278.70	162,151.10	2
<b>52</b>	<b>Ingresos no Tributarios</b>	<b>3,480,002.79</b>	<b>2,870,648.75</b>	
<b>523</b>	<b>Ingresos no Tributarios de Gobiernos Locales</b>	<b>3,480,002.79</b>	<b>2,870,648.75</b>	
5231	Tasas	20,000.00	52,050.00	3
5232	Derechos	3,180,386.90	2,518,142.10	4
5234	Ingresos por Multas, Recargos e Intereses Moratorios Municipales	279,615.89	300,456.65	5
<b>53</b>	<b>Ingresos de Operación</b>	<b>8,612,277.02</b>	<b>7,887,814.30</b>	
<b>532</b>	<b>Venta de Servicios</b>	<b>8,612,277.02</b>	<b>7,887,814.30</b>	
5321	Venta de Servicios	8,612,277.02	7,887,814.30	6
<b>54</b>	<b>Ingresos de No Operación</b>	<b>37,635.15</b>	<b>11,300.00</b>	
<b>542</b>	<b>Alquileres</b>	<b>37,635.15</b>	<b>11,300.00</b>	
5421	Alquileres	37,635.15	11,300.00	7
<b>55</b>	<b>Donaciones y Transferencias</b>	<b>19,645,816.60</b>	<b>21,500,995.00</b>	
<b>551</b>	<b>Donaciones Corrientes</b>	<b>20,570.00</b>	<b>0.00</b>	
5511	Donaciones Corrientes del Sector Público	20,570.00	0.00	8
<b>553</b>	<b>Transferencias Corrientes</b>	<b>3,918,759.84</b>	<b>3,898,069.93</b>	
5531	Transferencias Corrientes del Sector Público	3,918,759.84	3,898,069.93	9
<b>554</b>	<b>Transferencias de Capital</b>	<b>15,706,486.76</b>	<b>17,602,925.07</b>	
5541	Transferencias de Capital Recibidas del Sector Público	15,706,486.76	17,602,925.07	10
<b>TOTAL INGRESOS CORRIENTES</b>		<b>36,360,759.02</b>	<b>35,899,401.28</b>	
<b>6</b>	<b>GASTOS</b>			
<b>61</b>	<b>Gastos de Consumo</b>	<b>26,688,086.93</b>	<b>25,235,738.62</b>	
<b>611</b>	<b>Servicios Personales</b>	<b>12,856,097.23</b>	<b>11,912,186.67</b>	
6111	Remuneraciones	12,856,097.23	11,912,186.67	11
<b>612</b>	<b>Servicios no Personales</b>	<b>12,351,321.44</b>	<b>12,324,629.09</b>	
6121	Servicios Básicos	4,625,172.45	3,455,410.92	12
6122	Alquileres y Derechos	11,500.42	19,317.05	13
6123	Mantenimiento y Reparación de Bienes	6,560,725.28	8,066,197.63	14
6124	Mantenimiento y Reparación de Maquinaria y Equipo	503,055.79	362,568.58	15
6125	Servicios Técnicos y Profesionales	66,171.43	1,500.00	16
6126	Servicios Comerciales y Financieros	346,180.15	270,085.18	17
6127	Pasajes, Viáticos y otros Gastos de Viaje	131,431.03	96,026.23	18
6128	Impuestos, Derechos, Tasas, Gastos Judiciales y Premios	18,752.66	7,630.00	19
6129	Otros Servicios no Personales	88,332.23	45,893.50	20
<b>613</b>	<b>Materiales y Suministros</b>	<b>1,480,668.26</b>	<b>998,922.86</b>	
6131	Materiales y Suministros	1,258,617.01	760,715.46	21
6132	Materiales y Suministros Diversos	222,051.25	238,207.40	22
<b>64</b>	<b>Donaciones, Transferencias y Subsidios</b>	<b>6,205,711.89</b>	<b>9,019,372.94</b>	
<b>642</b>	<b>Donaciones de Capital</b>	<b>144,013.29</b>	<b>0.00</b>	
6423	Donaciones de Capital al Sector Privado	144,013.29	0.00	23
<b>643</b>	<b>Transferencias Corrientes</b>	<b>135,481.25</b>	<b>251,306.67</b>	
6433	Transferencias Corrientes al Sector Privado	135,481.25	251,306.67	24
<b>644</b>	<b>Transferencias de Capital</b>	<b>5,926,217.35</b>	<b>8,768,066.27</b>	
6441	Transferencias de Capital al Sector Público	3,922,104.38	5,312,046.46	25
6443	Transferencias de Capital al Sector Privado	2,004,112.97	3,456,019.81	26
<b>TOTAL GASTOS CORRIENTES</b>		<b>32,893,798.82</b>	<b>34,255,111.56</b>	
<b>71</b>	<b>Cuentas de Cierre</b>			
<b>711</b>	<b>RESUMEN DE INGRESOS Y GASTOS</b>	<b>3,456,960.20</b>	<b>1,644,289.72</b>	

FIRMA:

NOMBRE:

Raul Alfredo Ugarte Florentino  
ALCALDE MUNICIPAL



FIRMA:

NOMBRE:

ALAN GABRIEL CRUZ MOTIÑO  
CONTADOR MUNICIPAL



Filtros Aplicados al Reporte Actual

Fecha Inicial: 01/01/2022

Fecha Final: 31/12/2022

0s+jsf9JmeIY1VwM7KxyE3fDTzUNV529KjyM9/EdjispK8oGoM3Y2mlFJRkOKPTdJ9hF0fbHVSSu2tGshhLWEQB9XB8M4SaYf2G7x9Yg43Pqrs4GbDagLhEPVUL  
uVBP3ISEJ5+mgNIOVcac6/CL2tGUydbuSJSXOVLzoGppJKFUYQ nU7aPED4oZbjiVEMftQ4nI/OZISQnzWfcerBgkiybh7MejmOdOf9cenS4QW/KSKPA==



# ***MUNICIPALIDAD DE POTRERILLOS***



Honduras, C.A.

POTRERILLOS, CORTÉS  
EJERCICIO: 2022, CERRADO  
USUARIO: JORGE.CASTILLO



Emisión: 17/1/2023  
Hora: 12:04 p.m.  
Pagina: 1 de 1

## Estado de Situación Financiera Comparativo

Al 31 de Diciembre del 2022  
(Valores en Lempiras)

CUENTA CONTABLE	DESCRIPCIÓN	EJERCICIO ACTUAL Diciembre 2022	EJERCICIO ANTERIOR Diciembre 2021	NOTAS
<b>1000</b>	<b>ACTIVO</b>			
<b>1100</b>	<b>Activo Corriente</b>			
<b>1110</b>	<b>Efectivo y Equivalentes</b>	<b>4,978,556.30</b>	<b>1,070,364.04</b>	
1112	Bancos	4,978,556.30	1,070,364.04	1
<b>1130</b>	<b>Cuentas a Cobrar Corrientes</b>	<b>10,000.00</b>	<b>10,000.00</b>	
1136	Otros Anticipos	10,000.00	10,000.00	
	<b>Total Activo Corriente</b>	<b>4,988,556.30</b>	<b>1,080,364.04</b>	
<b>1200</b>	<b>Activo no Corriente</b>			
<b>1230</b>	<b>Propiedad, Planta y Equipo No Concesionado</b>	<b>13,149,806.01</b>	<b>13,149,806.01</b>	
1231	Tierras y Terrenos	12,978,322.01	12,978,322.01	
1232	Edificios	171,484.00	171,484.00	
<b>1240</b>	<b>Maquinaria y Equipo</b>	<b>7,145,923.76</b>	<b>6,704,706.72</b>	
1241	Equipos de Oficina	2,009,838.82	1,821,616.75	2
1242	Equipos Médicos y Sanitarios	280,333.21	280,333.21	
1243	Equipos Educativos y Recreativos	9,500.00	9,500.00	
1244	Equipos de Transporte	923,621.59	923,621.59	
1245	Equipos de Producción	2,195,551.84	2,111,617.41	3
1246	Equipos de Comunicación	90,033.28	90,033.28	
1247	Equipos de Informática	1,465,288.69	1,334,073.63	4
1248	Equipos de Seguridad	171,756.33	133,910.85	5
<b>1260</b>	<b>Otros Bienes</b>	<b>148,354.61</b>	<b>148,354.61</b>	
1261	Equipo de Hogar/ Alojamiento	22,449.60	22,449.60	
1262	Libros, Revistas y Otros Coleccionables	4,500.00	4,500.00	
1265	Herramientas Mayores	121,405.01	121,405.01	
<b>1280</b>	<b>Construcciones</b>	<b>51,518,075.39</b>	<b>43,842,621.42</b>	
1281	Construcciones y Mejoras en Bienes de Dominio Privado	21,910,032.14	18,069,243.65	6
1282	Construcciones y Mejoras en Bienes de Dominio Público	29,608,043.25	25,773,377.77	7
	<b>Total Activo no Corriente</b>	<b>71,962,159.77</b>	<b>63,845,488.76</b>	
	<b>Total ACTIVO</b>	<b>76,950,716.07</b>	<b>64,925,852.80</b>	
<b>3000</b>	<b>PATRIMONIO</b>			
<b>3100</b>	<b>Hacienda Pública</b>			
<b>3140</b>	<b>Resultados</b>	<b>76,950,716.07</b>	<b>64,925,852.80</b>	
3141	Resultados Acumulados de Ejercicios Anteriores	67,614,671.42	59,632,331.17	8
3142	Resultados del Ejercicio	9,336,044.65	5,293,521.63	9
	<b>Total PATRIMONIO</b>	<b>76,950,716.07</b>	<b>64,925,852.80</b>	
	<b>TOTAL PASIVO Y PATRIMONIO</b>	<b>76,950,716.07</b>	<b>64,925,852.80</b>	

FIRMA:

NOMBRE: CARLOS NOE RIVERA MANZANARES  
ALCALDE MUNICIPAL  
C.N.R.M.  
HONDURAS, C.A.

FIRMA:

NOMBRE: JORGE ANTONIO CASTILLO MARTINEZ  
CONTADOR MUNICIPAL  
DEPARTAMENTO DE CONTABILIDAD  
2022-2026  
HONDURAS, C.A.

Filtros Aplicados al Reporte Actual

Fecha final: 31/12/2022

0s+js/9JmfB0bcQMY8pp7gmY6QyQjrmwY5leM4Uc1acwPe0eU2AaG/8wRwFpWf4ukYkusXSzsUv1EVqkLQQExq+KScy7NfRSE4Pxiz2pGAW9xW-H0aqaSP86bLgyAyqZVYP9Evc  
t pH8UBAFiW0XoBzw==



POTRERILLOS, CORTÉS  
EJERCICIO: 2022, CERRADO  
USUARIO: JORGE.CASTILLO

Honduras, C.A.



Emisión: 17/01/2023

Hora : 12:05 p.m.

Pagina: 1 de 2

**Estado de Rendimiento Financiero Comparativo**

Del 01 de Enero Al 31 de Diciembre de 2022

(Valores en Lempiras)

CUENTA CONTABLE	DESCRIPCIÓN	EJERCICIO ACTUAL Diciembre 2022	EJERCICIO ANTERIOR Diciembre 2021	NOTAS
<b>5</b>	<b>INGRESOS</b>			
<b>51</b>	<b>Ingresos Tributarios</b>	<b>10,594,336.26</b>	<b>9,605,321.48</b>	
<b>512</b>	<b>Impuestos Gobiernos Locales</b>	<b>10,594,336.26</b>	<b>9,605,321.48</b>	
5121	Impuestos Municipales	10,566,672.74	9,589,478.61	1
5122	Ingresos por Multas, Recargos e Intereses Moratorios Municipales	27,663.52	15,842.87	2
<b>52</b>	<b>Ingresos no Tributarios</b>	<b>3,504,247.98</b>	<b>3,082,975.29</b>	
<b>523</b>	<b>Ingresos no Tributarios de Gobiernos Locales</b>	<b>3,504,247.98</b>	<b>3,082,975.29</b>	
5231	Tasas	638,633.68	641,676.33	3
5232	Derechos	2,820,665.30	2,420,335.06	4
5234	Ingresos por Multas, Recargos e Intereses Moratorios Municipales	44,949.00	20,963.90	5
<b>53</b>	<b>Ingresos de Operación</b>	<b>3,984,086.13</b>	<b>3,187,846.01</b>	
<b>532</b>	<b>Venta de Servicios</b>	<b>3,984,086.13</b>	<b>3,187,846.01</b>	
5321	Venta de Servicios	3,984,086.13	3,187,846.01	6
<b>54</b>	<b>Ingresos de No Operación</b>	<b>53,076.61</b>	<b>53,975.50</b>	
<b>541</b>	<b>Intereses</b>	<b>5,674.39</b>	<b>7,579.13</b>	
5412	Intereses por Depósitos	5,674.39	7,579.13	7
<b>542</b>	<b>Alquileres</b>	<b>47,402.22</b>	<b>46,396.37</b>	
5421	Alquileres	47,402.22	46,396.37	8
<b>55</b>	<b>Donaciones y Transferencias</b>	<b>23,090,548.53</b>	<b>22,228,041.82</b>	
<b>551</b>	<b>Donaciones Corrientes</b>	<b>320,335.00</b>	<b>5,000.00</b>	
5513	Donaciones Corrientes del Sector Privado	320,335.00	5,000.00	9
<b>552</b>	<b>Donaciones de Capital</b>	<b>0.00</b>	<b>1,037,120.00</b>	
5522	Donaciones de Capital Recibidas del Sector Externo	0.00	1,037,120.00	10
<b>553</b>	<b>Transferencias Corrientes</b>	<b>4,499,347.38</b>	<b>3,850,147.29</b>	
5531	Transferencias Corrientes del Sector Público	4,457,347.38	3,850,147.29	11
5532	Transferencias Corrientes del Sector Externo	42,000.00	0.00	12
<b>554</b>	<b>Transferencias de Capital</b>	<b>18,270,866.15</b>	<b>17,335,774.53</b>	
5541	Transferencias de Capital Recibidas del Sector Público	17,829,389.41	16,676,482.68	13
5543	Transferencias de Capital Recibidas del Sector Privado	441,476.74	659,291.85	14
<b>TOTAL INGRESOS CORRIENTES</b>		<b>41,226,295.51</b>	<b>38,158,160.10</b>	
<b>6</b>	<b>GASTOS</b>			
<b>61</b>	<b>Gastos de Consumo</b>	<b>22,738,823.17</b>	<b>21,875,120.63</b>	
<b>611</b>	<b>Servicios Personales</b>	<b>15,827,298.69</b>	<b>14,180,334.56</b>	
6111	Remuneraciones	15,827,298.69	14,180,334.56	15
<b>612</b>	<b>Servicios no Personales</b>	<b>6,369,346.99</b>	<b>6,977,599.63</b>	
6121	Servicios Básicos	22,361.97	233,349.24	16
6122	Alquileres y Derechos	800.00	11,428.58	17
6123	Mantenimiento y Reparación de Bienes	5,163,853.46	4,993,801.80	18
6124	Mantenimiento y Reparación de Maquinaria y Equipo	22,932.00	37,252.50	19
6125	Servicios Técnicos y Profesionales	356,499.99	719,768.52	20
6126	Servicios Comerciales y Financieros	178,676.74	186,429.63	21
6127	Pasajes, Viáticos y otros Gastos de Viaje	199,691.88	107,077.07	22
6128	Impuestos, Derechos, Tasas, Gastos Judiciales y Premios	198,720.52	368,640.83	23
6129	Otros Servicios no Personales	225,810.43	319,851.46	24
<b>613</b>	<b>Materiales y Suministros</b>	<b>542,177.49</b>	<b>717,186.44</b>	
6131	Materiales y Suministros	183,432.10	233,078.60	25
6132	Materiales y Suministros Diversos	358,745.39	484,107.84	26
<b>64</b>	<b>Donaciones, Transferencias y Subsidios</b>	<b>9,151,427.69</b>	<b>10,989,517.84</b>	
<b>643</b>	<b>Transferencias Corrientes</b>	<b>773,083.78</b>	<b>1,062,033.12</b>	
6431	Transferencias Corrientes al Sector Público	182,400.00	200,000.00	27
6433	Transferencias Corrientes al Sector Privado	590,683.78	862,033.12	28
<b>644</b>	<b>Transferencias de Capital</b>	<b>8,378,343.91</b>	<b>9,927,484.72</b>	
6441	Transferencias de Capital al Sector Público	2,886,023.99	5,007,416.87	29
6443	Transferencias de Capital al Sector Privado	5,492,319.92	4,920,067.85	30
<b>TOTAL GASTOS CORRIENTES</b>		<b>31,890,250.86</b>	<b>32,864,638.47</b>	





POTRERILLOS, CORTÉS  
EJERCICIO: 2022, CERRADO  
USUARIO: JORGE CASTILLO

Honduras, C.A.



Emisión: 17/01/2023

Hora : 12:05 p.m.

Pagina: 2 de 2

**Estado de Rendimiento Financiero Comparativo**

Del 01 de Enero Al 31 de Diciembre de 2022

(Valores en Lempiras)

CUENTA CONTABLE	DESCRIPCIÓN	EJERCICIO ACTUAL Diciembre 2022	EJERCICIO ANTERIOR Diciembre 2021	NOTAS
71	Cuentas de Cierre			
711	RESUMEN DE INGRESOS Y GASTOS	9,336,044.65	5,293,521.63	

FIRMA:

NOMBRE:

ALCALDE MUNICIPAL  
2022-2026  
C.N.R.M.  
HONDURAS, C.A.

CARLOS NOE RIVERA MANZANARES  
ALCALDE MUNICIPAL

FIRMA:

NOMBRE:

JORGE ANTONIO CASTILLO MARTINEZ  
CONTADOR MUNICIPAL

Filtros Aplicados al Reporte Actual

Fecha Inicial: 01/01/2022

Fecha Final: 31/12/2022

0s+js/j9JmfB0bcQMY8pp7gmY6QyOjmwYT5leM4Uc1acwPe0eU2AaG/8wRwFpWf4ukYkusXSzsUv1EVqkLQQExq+KScy7NfRSE4Pxiz2pGm1g3MBN0aYSKCpTs  
PgVYVG5GHfkzk4An88j5rZg/2GCts3tLey05YgMQ+u4ULUd5kMI8zXP+  
1xe24xxT4Fuj1SVbBx1KBEqoB3pNWAvu05qXiNlstrgH7FQph6QUC7H946gpPX5ZpVoVWHU2Iva6

***MUNICIPALIDAD DE SAN  
ANTONIO DE CORTÉS***



SAN ANTONIO DE CORTÉS, CORTÉS  
EJERCICIO: 2022, CERRADO  
USUARIO: ROSA.QUIROZ

Honduras, C.A.



Emisión: 20/1/2023  
Hora: 01:42 p.m.  
Pagina: 1 de 1

## Estado de Situación Financiera Comparativo

Al 31 de Diciembre del 2022

(Valores en Lempiras)

CUENTA CONTABLE	DESCRIPCIÓN	EJERCICIO ACTUAL Diciembre 2022	EJERCICIO ANTERIOR Diciembre 2021	NOTAS
<b>1000</b>	<b>ACTIVO</b>			
<b>1100</b>	<b>Activo Corriente</b>			
<b>1110</b>	<b>Efectivo y Equivalentes</b>	<b>4,037,454.78</b>	<b>442,243.06</b>	
1112	Bancos	4,037,454.78	442,243.06	1
	<b>Total Activo Corriente</b>	<b>4,037,454.78</b>	<b>442,243.06</b>	
<b>1200</b>	<b>Activo no Corriente</b>			
<b>1230</b>	<b>Propiedad, Planta y Equipo No Concesionado</b>	<b>9,026,810.61</b>	<b>9,026,810.61</b>	
1231	Tierras y Terrenos	5,966,922.16	5,966,922.16	
1232	Edificios	3,059,888.45	3,059,888.45	
<b>1240</b>	<b>Maquinaria y Equipo</b>	<b>1,315,922.27</b>	<b>1,292,179.76</b>	
1241	Equipos de Oficina	686,772.26	669,594.76	2
1247	Equipos de Informática	629,150.01	622,585.00	3
<b>1260</b>	<b>Otros Bienes</b>	<b>45,539.00</b>	<b>44,109.00</b>	
1261	Equipo de Hogar/ Alojamiento	45,539.00	44,109.00	4
<b>1280</b>	<b>Construcciones</b>	<b>34,087,222.66</b>	<b>28,227,250.23</b>	
1281	Construcciones y Mejoras en Bienes de Dominio Privado	17,829,761.49	15,531,533.90	5
1282	Construcciones y Mejoras en Bienes de Dominio Público	16,257,461.17	12,695,716.33	6
	<b>Total Activo no Corriente</b>	<b>44,475,494.54</b>	<b>38,590,349.60</b>	
	<b>Total ACTIVO</b>	<b>48,512,949.32</b>	<b>39,032,592.66</b>	
<b>3000</b>	<b>PATRIMONIO</b>			
<b>3100</b>	<b>Hacienda Pública</b>			
<b>3140</b>	<b>Resultados</b>	<b>48,512,949.32</b>	<b>39,032,592.66</b>	
3141	Resultados Acumulados de Ejercicios Anteriores	40,959,731.31	31,096,656.96	7
3142	Resultados del Ejercicio	7,553,218.01	7,935,935.70	8
	<b>Total PATRIMONIO</b>	<b>48,512,949.32</b>	<b>39,032,592.66</b>	
	<b>TOTAL PASIVO Y PATRIMONIO</b>	<b>48,512,949.32</b>	<b>39,032,592.66</b>	

FIRMA:

NOMBRE:

Jesús Eduardo Nuñez Serrano  
ALCALDE MUNICIPAL

FIRMA:

NOMBRE:

Rosa Ibeth Sosa Quiroz  
CONTADOR MUNICIPAL

## Filtros Aplicados al Reporte Actual

Fecha final: 31/12/2022

0s+jsf9JmcofXFUI11oj4Y5YDNMISCULoeLJAKk057W7m7DMrHHUeRyJJYEsjcLHydIH6CpSBL0/RRFRjtWf8aN+e3hduAlmaZxdpOc7ajT5IVFP504VE70KuVj4FsSm5Cniv  
V58ZEdJGDY21nKu3xmj3K4IMu





SAN ANTONIO DE CORTÉS, CORTÉS  
EJERCICIO: 2022, CERRADO  
USUARIO: ROSA.QUIROZ

Honduras, C.A.



Emisión: 20/01/2023  
Hora : 01:42 p.m.  
Pagina: 1 de 1

**Estado de Rendimiento Financiero Comparativo**

Del 01 de Enero Al 31 de Diciembre de 2022

(Valores en Lempiras)

CUENTA CONTABLE	DESCRIPCIÓN	EJERCICIO ACTUAL Diciembre 2022	EJERCICIO ANTERIOR Diciembre 2021	NOTAS
<b>5</b>	<b>INGRESOS</b>			
<b>51</b>	<b>Ingresos Tributarios</b>	<b>3,209,233.87</b>	<b>2,407,637.95</b>	
<b>512</b>	<b>Impuestos Gobiernos Locales</b>	<b>3,209,233.87</b>	<b>2,407,637.95</b>	
5121	Impuestos Municipales	2,813,759.25	2,269,941.95	1
5122	Ingresos por Multas, Recargos e Intereses Moratorios Municipales	395,474.62	137,696.00	2
<b>52</b>	<b>Ingresos no Tributarios</b>	<b>2,009,180.50</b>	<b>1,212,913.46</b>	
<b>521</b>	<b>Impuestos Indirectos</b>	<b>0.00</b>	<b>1,202.84</b>	
5216	Otros no Tributarios	0.00	1,202.84	3
<b>523</b>	<b>Ingresos no Tributarios de Gobiernos Locales</b>	<b>2,009,180.50</b>	<b>1,211,710.62</b>	
5231	Tasas	228,071.00	191,385.76	4
5232	Derechos	1,760,500.01	1,009,205.69	5
5234	Ingresos por Multas, Recargos e Intereses Moratorios Municipales	20,609.49	11,119.17	6
<b>53</b>	<b>Ingresos de Operación</b>	<b>426,705.00</b>	<b>442,354.16</b>	
<b>532</b>	<b>Venta de Servicios</b>	<b>426,705.00</b>	<b>442,354.16</b>	
5321	Venta de Servicios	426,705.00	442,354.16	7
<b>54</b>	<b>Ingresos de No Operación</b>	<b>12,137.75</b>	<b>24,955.55</b>	
<b>541</b>	<b>Intereses</b>	<b>7,337.75</b>	<b>22,955.55</b>	
5412	Intereses por Depósitos	7,337.75	22,955.55	8
<b>542</b>	<b>Alquileres</b>	<b>4,800.00</b>	<b>2,000.00</b>	
5421	Alquileres	4,800.00	2,000.00	9
<b>55</b>	<b>Donaciones y Transferencias</b>	<b>20,935,857.98</b>	<b>25,040,260.94</b>	
<b>552</b>	<b>Donaciones de Capital</b>	<b>168,246.00</b>	<b>1,020,130.27</b>	
5523	Donaciones de Capital Recibidas del Sector Privado	168,246.00	1,020,130.27	10
<b>553</b>	<b>Transferencias Corrientes</b>	<b>4,104,356.26</b>	<b>4,100,572.07</b>	
5531	Transferencias Corrientes del Sector Público	4,104,356.26	4,100,572.07	11
<b>554</b>	<b>Transferencias de Capital</b>	<b>16,663,255.72</b>	<b>19,919,558.60</b>	
5541	Transferencias de Capital Recibidas del Sector Público	16,663,255.72	19,919,558.60	12
<b>TOTAL INGRESOS CORRIENTES</b>		<b>26,593,115.10</b>	<b>29,128,122.06</b>	
<b>6</b>	<b>GASTOS</b>			
<b>61</b>	<b>Gastos de Consumo</b>	<b>14,768,457.36</b>	<b>12,708,469.98</b>	
<b>611</b>	<b>Servicios Personales</b>	<b>7,934,957.60</b>	<b>6,537,941.86</b>	
6111	Remuneraciones	7,934,957.60	6,537,941.86	13
<b>612</b>	<b>Servicios no Personales</b>	<b>6,601,257.14</b>	<b>5,894,875.32</b>	
6121	Servicios Básicos	110,373.52	321,845.49	14
6122	Alquileres y Derechos	103,900.00	457,010.50	15
6123	Mantenimiento y Reparación de Bienes	5,846,426.94	4,782,655.40	16
6124	Mantenimiento y Reparación de Maquinaria y Equipo	15,208.75	13,238.20	17
6125	Servicios Técnicos y Profesionales	116,000.00	0.00	18
6126	Servicios Comerciales y Financieros	139,743.94	146,907.67	19
6127	Pasajes, Viáticos y otros Gastos de Viaje	184,963.99	135,104.06	20
6129	Otros Servicios no Personales	84,640.00	38,114.00	21
<b>613</b>	<b>Materiales y Suministros</b>	<b>232,242.62</b>	<b>275,652.80</b>	
6131	Materiales y Suministros	25,393.89	162,879.25	22
6132	Materiales y Suministros Diversos	206,848.73	112,773.55	23
<b>64</b>	<b>Donaciones, Transferencias y Subsidios</b>	<b>4,271,439.73</b>	<b>8,483,716.38</b>	
<b>644</b>	<b>Transferencias de Capital</b>	<b>4,271,439.73</b>	<b>8,483,716.38</b>	
6441	Transferencias de Capital al Sector Público	2,748,733.58	4,268,476.34	24
6443	Transferencias de Capital al Sector Privado	1,522,706.15	4,215,240.04	25
<b>TOTAL GASTOS CORRIENTES</b>		<b>19,039,897.09</b>	<b>21,192,186.36</b>	
<b>71</b>	<b>Cuentas de Cierre</b>			
<b>711</b>	<b>RESUMEN DE INGRESOS Y GASTOS</b>	<b>7,553,218.01</b>	<b>7,935,935.70</b>	

FIRMA:

NOMBRE:

Jesus Eduardo Nunez Serrano

ALCALDE MUNICIPAL

FIRMA:

NOMBRE:

Rosa Ibeth Sosa Quiroz

CONTADOR MUNICIPAL

Filtros Aplicados al Reporte Actual

Fecha Inicial: 01/01/2022

Fecha Final: 31/12/2022

0s+js/9JmcofXFU11oj4Y5/YDNMISCU0eLJAKk057W7m7DMrHHUeRyJJYEsJcLHydlH6CpSBL0/RRFRjtwF8aN+e3hduAlmaZxdpOc7ajt5IVFP504VFYN0ZyvW  
1qKfTC+sS+Uw00pcGY2QHjYj5QGB0HJyYMDIMU52kKEQ6DvcuK637  
H0ftMF0Mad7QyJGA4HteL1+SslfNV9nm71Lf1jOgG4GJuBQgxrfFKHz+p9rQ8jA6i5IXkUEmNpYFTRj7hTJRO0=

***MUNICIPALIDAD DE SAN  
FRANCISCO DE YOJOA***



SAN FRANCISCO DE YOJOA, CORTÉS  
EJERCICIO: 2022, CERRADO  
USUARIO: ANA.FERNANDEZ

Honduras, C.A.



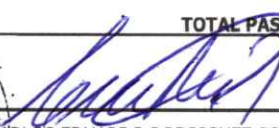
Emisión: 25/1/2023  
Hora: 03:31 p.m.  
Pagina: 1 de 1


## Estado de Situación Financiera Comparativo

Al 31 de Diciembre del 2022

(Valores en Lempiras)

CUENTA CONTABLE	DESCRIPCIÓN	EJERCICIO ACTUAL Diciembre 2022	EJERCICIO ANTERIOR Diciembre 2021	NOTAS
<b>1000</b>	<b>ACTIVO</b>			
<b>1100</b>	<b>Activo Corriente</b>			
<b>1110</b>	<b>Efectivo y Equivalentes</b>	<b>4,001,239.47</b>	<b>4,943,710.09</b>	
1112	Bancos	4,001,239.47	4,943,710.09	1
	<b>Total Activo Corriente</b>	<b>4,001,239.47</b>	<b>4,943,710.09</b>	
<b>1200</b>	<b>Activo no Corriente</b>			
<b>1230</b>	<b>Propiedad, Planta y Equipo No Concesionado</b>	<b>25,813,805.77</b>	<b>25,813,805.77</b>	
1231	Tierras y Terrenos	22,618,754.94	22,618,754.94	
1232	Edificios	3,195,050.83	3,195,050.83	
<b>1240</b>	<b>Maquinaria y Equipo</b>	<b>4,269,088.77</b>	<b>3,912,187.31</b>	
1241	Equipos de Oficina	1,786,144.99	1,509,243.53	2
1242	Equipos Médicos y Sanitarios	424,624.92	424,624.92	
1244	Equipos de Transporte	1,075,291.25	1,075,291.25	
1245	Equipos de Producción	156,000.00	156,000.00	
1246	Equipos de Comunicación	42,282.22	42,282.22	
1247	Equipos de Informática	784,745.39	704,745.39	3
<b>1260</b>	<b>Otros Bienes</b>	<b>38,242.14</b>	<b>38,242.14</b>	
1261	Equipo de Hogar/ Alojamiento	38,242.14	38,242.14	
<b>1280</b>	<b>Construcciones</b>	<b>65,724,167.13</b>	<b>48,092,122.67</b>	
1281	Construcciones y Mejoras en Bienes de Dominio Privado	13,142,451.98	8,819,120.41	4
1282	Construcciones y Mejoras en Bienes de Dominio Público	52,581,715.15	39,273,002.26	5
	<b>Total Activo no Corriente</b>	<b>95,845,303.81</b>	<b>77,856,357.89</b>	
	<b>Total ACTIVO</b>	<b>99,846,543.28</b>	<b>82,800,067.98</b>	
<b>2000</b>	<b>PASIVO</b>			
<b>2100</b>	<b>Pasivo Corriente</b>			
<b>2110</b>	<b>Cuentas por Pagar</b>	<b>757,785.38</b>	<b>436,503.20</b>	
2113	Aportes y Retenciones por Pagar	757,785.38	436,503.20	6
	<b>Total Pasivo Corriente</b>	<b>757,785.38</b>	<b>436,503.20</b>	
	<b>Total PASIVO</b>	<b>757,785.38</b>	<b>436,503.20</b>	
<b>3000</b>	<b>PATRIMONIO</b>			
<b>3100</b>	<b>Hacienda Pública</b>			
<b>3140</b>	<b>Resultados</b>	<b>99,088,757.90</b>	<b>82,363,564.78</b>	
3141	Resultados Acumulados de Ejercicios Anteriores	83,724,982.98	70,343,471.15	7
3142	Resultados del Ejercicio	15,363,774.92	12,020,093.63	8
	<b>Total PATRIMONIO</b>	<b>99,088,757.90</b>	<b>82,363,564.78</b>	
	<b>TOTAL PASIVO Y PATRIMONIO</b>	<b>99,846,543.28</b>	<b>82,800,067.98</b>	

FIRMA:   
NOMBRE: CARLOS EDUARDO RODRIGUEZ SOSA  
ALCALDE MUNICIPAL

FIRMA:   
NOMBRE: ANA ROSA HAZA FERNANDEZ  
CONTADOR MUNICIPAL

Filtros Aplicados al Reporte Actual

Fecha final: 31/12/2022

0s+js/9JmdJ9kYXHkTxlGcT+YJaqnZXU/i0hZV7zICXeFhCzEFAuJIEKsy4q06Aq4F3m5Jl93g7LCYTJm1hMtCoflZDCBplrfnRNr3b6UYICxhpElIglNkts+qq+rZV6RG3K  
hYxm92s5DASstjhUIPVOTU7SX





SAN FRANCISCO DE YOJOA, CORTÉS  
EJERCICIO: 2022, CERRADO  
USUARIO: ANA.FERNANDEZ

Honduras, C.A.



Emisión: 25/01/2023  
Hora : 03:32 p.m.  
Pagina: 1 de 1

## Estado de Rendimiento Financiero Comparativo

Del 01 de Enero Al 31 de Diciembre de 2022

(Valores en Lempiras)

CUENTA CONTABLE	DESCRIPCIÓN	EJERCICIO ACTUAL Diciembre 2022	EJERCICIO ANTERIOR Diciembre 2021	NOTAS
<b>5</b>	<b>INGRESOS</b>			
<b>51</b>	<b>Ingresos Tributarios</b>	<b>8,723,479.74</b>	<b>8,719,910.09</b>	
<b>512</b>	<b>Impuestos Gobiernos Locales</b>	<b>8,723,479.74</b>	<b>8,719,910.09</b>	
5121	Impuestos Municipales	8,269,655.99	8,506,083.50	1
5122	Ingresos por Multas, Recargos e Intereses Moratorios Municipales	453,823.75	213,826.59	2
<b>52</b>	<b>Ingresos no Tributarios</b>	<b>8,040,703.08</b>	<b>6,119,042.28</b>	
<b>521</b>	<b>Impuestos Indirectos</b>	<b>0.00</b>	<b>69,279.01</b>	
5216	Otros no Tributarios	0.00	69,279.01	3
<b>523</b>	<b>Ingresos no Tributarios de Gobiernos Locales</b>	<b>8,040,703.08</b>	<b>6,049,763.27</b>	
5231	Tasas	4,235,813.84	2,389,250.30	4
5232	Derechos	3,645,608.13	3,508,889.21	5
5234	Ingresos por Multas, Recargos e Intereses Moratorios Municipales	159,281.11	151,623.76	6
<b>53</b>	<b>Ingresos de Operación</b>	<b>903,046.66</b>	<b>680,127.70</b>	
<b>532</b>	<b>Venta de Servicios</b>	<b>903,046.66</b>	<b>680,127.70</b>	
5321	Venta de Servicios	903,046.66	680,127.70	7
<b>54</b>	<b>Ingresos de No Operación</b>	<b>87,515.66</b>	<b>87,808.69</b>	
<b>542</b>	<b>Alquileres</b>	<b>87,515.66</b>	<b>87,808.69</b>	
5421	Alquileres	87,515.66	87,808.69	8
<b>55</b>	<b>Donaciones y Transferencias</b>	<b>20,816,279.56</b>	<b>20,234,225.33</b>	
<b>553</b>	<b>Transferencias Corrientes</b>	<b>4,147,055.92</b>	<b>3,581,782.69</b>	
5531	Transferencias Corrientes del Sector Público	4,147,055.92	3,581,782.69	9
<b>554</b>	<b>Transferencias de Capital</b>	<b>16,669,223.64</b>	<b>16,652,442.64</b>	
5541	Transferencias de Capital Recibidas del Sector Publico	16,669,223.64	16,652,442.64	10
<b>TOTAL INGRESOS CORRIENTES</b>		<b>38,571,024.70</b>	<b>35,841,114.09</b>	
<b>6</b>	<b>GASTOS</b>			
<b>61</b>	<b>Gastos de Consumo</b>	<b>14,054,629.67</b>	<b>13,167,571.36</b>	
<b>611</b>	<b>Servicios Personales</b>	<b>12,279,211.52</b>	<b>10,539,890.93</b>	
6111	Remuneraciones	12,279,211.52	10,539,890.93	11
<b>612</b>	<b>Servicios no Personales</b>	<b>1,295,539.24</b>	<b>2,196,165.23</b>	
6121	Servicios Básicos	352,570.80	261,723.41	12
6123	Mantenimiento y Reparación de Bienes	0.00	441,026.82	13
6124	Mantenimiento y Reparación de Maquinaria y Equipo	155,072.39	115,120.75	14
6125	Servicios Técnicos y Profesionales	200,600.00	813,473.48	15
6126	Servicios Comerciales y Financieros	157,004.77	219,689.96	16
6127	Pasajes, Viáticos y otros Gastos de Viaje	88,026.98	68,225.29	17
6129	Otros Servicios no Personales	342,264.30	276,905.52	18
<b>613</b>	<b>Materiales y Suministros</b>	<b>479,878.91</b>	<b>431,515.20</b>	
6131	Materiales y Suministros	323,960.45	255,574.89	19
6132	Materiales y Suministros Diversos	155,918.46	175,940.31	20
<b>64</b>	<b>Donaciones, Transferencias y Subsidios</b>	<b>9,152,620.11</b>	<b>10,653,449.10</b>	
<b>644</b>	<b>Transferencias de Capital</b>	<b>9,152,620.11</b>	<b>10,653,449.10</b>	
6441	Transferencias de Capital al Sector Público	0.00	1,250,988.00	21
6443	Transferencias de Capital al Sector Privado	9,152,620.11	9,402,461.10	22
<b>TOTAL GASTOS CORRIENTES</b>		<b>23,207,249.78</b>	<b>23,821,020.46</b>	
<b>71</b>	<b>Cuentas de Cierre</b>			
<b>711</b>	<b>RESUMEN DE INGRESOS Y GASTOS</b>	<b>15,363,774.92</b>	<b>12,020,093.63</b>	

FIRMA:

NOMBRE:

CARLOS EDUARDO RODRIGUEZ SOSA  
ALCALDE MUNICIPAL

FIRMA:

NOMBRE:

ANA ROSA PAZ FERNANDEZ  
CONTADOR MUNICIPAL

Filtros Aplicados: Reporte Actual

Fecha Inicial: 01/01/2022

Fecha Final: 31/12/2022

0s+js/9JmdJ9kYXHkftxLGcT+YJaqnZXU/i0hZV7z/CXeFhCzEFAuJiEKsy4q06Aq4F3m5JI93g7LCYTjm1hMtCOflZDCBplrfnRN3b6UYiCxpEllifFwWt4cRK11PE  
ZFxKT0+WbL4CCE6lce+GJkhsWj6m1sp6VCRk8mtCs0wkkz+5  
eA3f5OnomOvjCmH3ppTTwrGrUyETIQC1E3ot5OGuT3HM2cZv47am9pOGdUvARHBJOgl5HHo3z6tB4iktF0hPPdU=

***MUNICIPALIDAD DE SAN  
MANUEL***



SAN MANUEL, CORTÉS  
EJERCICIO: 2022, CERRADO  
USUARIO: I.ESPINAL

Honduras, C.A.

## Estado de Situación Financiera Comparativo

Al 31 de Diciembre del 2022

(Valores en Lempiras)



Emisión: 26/1/2023  
Hora: 06:01 p.m.  
Pagina: 1 de 1

CUENTA CONTABLE	DESCRIPCIÓN	EJERCICIO ACTUAL Diciembre 2022	EJERCICIO ANTERIOR Diciembre 2021	NOTAS
<b>1000</b>	<b>ACTIVO</b>			
<b>1100</b>	<b>Activo Corriente</b>			
<b>1110</b>	<b>Efectivo y Equivalentes</b>	<b>2,347,453.40</b>	<b>338,355.27</b>	
1111	Caja	1,036,273.95	179,785.23	1
1112	Bancos	1,311,179.45	158,570.04	2
<b>1130</b>	<b>Cuentas a Cobrar Corrientes</b>	<b>10,000.00</b>	<b>5,514,801.72</b>	
1132	Transferencias y otras cuentas por Cobrar	0.00	5,514,801.72	3
1136	Otros Anticipos	10,000.00	0.00	4
	<b>Total Activo Corriente</b>	<b>2,357,453.40</b>	<b>5,853,156.99</b>	
<b>1200</b>	<b>Activo no Corriente</b>			
<b>1230</b>	<b>Propiedad, Planta y Equipo No Concesionado</b>	<b>39,193,195.29</b>	<b>39,193,195.29</b>	
1231	Tierras y Terrenos	35,718,129.00	35,718,129.00	
1232	Edificios	3,475,066.29	3,475,066.29	
<b>1240</b>	<b>Maquinaria y Equipo</b>	<b>4,182,610.55</b>	<b>3,647,511.79</b>	
1241	Equipos de Oficina	2,564,580.98	2,412,496.89	5
1244	Equipos de Transporte	1,081,191.09	951,193.09	6
1245	Equipos de Producción	196,333.80	196,333.80	
1247	Equipos de Informática	340,504.68	87,488.01	7
<b>1280</b>	<b>Construcciones</b>	<b>10,055,989.77</b>	<b>8,827,495.00</b>	
1281	Construcciones y Mejoras en Bienes de Dominio Privado	4,014,127.49	3,499,114.99	8
1282	Construcciones y Mejoras en Bienes de Dominio Público	6,041,862.28	5,328,380.01	9
	<b>Total Activo no Corriente</b>	<b>53,431,795.61</b>	<b>51,668,202.08</b>	
	<b>Total ACTIVO</b>	<b>55,789,249.01</b>	<b>57,521,359.07</b>	
<b>2000</b>	<b>PASIVO</b>			
<b>2100</b>	<b>Pasivo Corriente</b>			
<b>2110</b>	<b>Cuentas por Pagar</b>	<b>1,215,859.41</b>	<b>138,673.44</b>	
2111	Cuentas por Pagar	152,000.00	0.00	10
2112	Remuneraciones por Pagar	884,273.95	0.00	11
2113	Aportes y Retenciones por Pagar	179,585.46	138,673.44	12
	<b>Total Pasivo Corriente</b>	<b>1,215,859.41</b>	<b>138,673.44</b>	
	<b>Total PASIVO</b>	<b>1,215,859.41</b>	<b>138,673.44</b>	
<b>3000</b>	<b>PATRIMONIO</b>			
<b>3100</b>	<b>Hacienda Pública</b>			
<b>3110</b>	<b>Capital</b>	<b>0.00</b>	<b>3,085,268.65</b>	
3111	Capital	0.00	3,085,268.65	13
<b>3140</b>	<b>Resultados</b>	<b>54,573,389.60</b>	<b>54,297,416.98</b>	
3141	Resultados Acumulados de Ejercicios Anteriores	56,395,097.54	57,055,122.01	14
3142	Resultados del Ejercicio	-1,821,707.94	-2,757,705.03	15
	<b>Total PATRIMONIO</b>	<b>54,573,389.60</b>	<b>57,382,685.63</b>	
	<b>TOTAL PASIVO Y PATRIMONIO</b>	<b>55,789,249.01</b>	<b>57,521,359.07</b>	

FIRMA:

NOMBRE:

REYNOLD ARTURO CASTRO CASTRO  
ALCALDE MUNICIPAL



FIRMA:

NOMBRE:

IDALMY ESPINAL PORTILLO  
CONTADOR MUNICIPAL



Filtros Aplicados al Reporte Actual

Fecha final: 31/12/2022

0s+js/j9Jmd9bRj3ZNqQud6Tn3LU0eEZE5r76FqDTo1NNPIZdxbbxTH4HaWOB2e8IELPTKB8aMoeDLJNTX6aM2YsRaOiE+bmWnUS1WJtJZJT8Uv2hPx0hLuoX7Cuzg4x5TRyt  
bcfM=





SAN MANUEL, CORTÉS  
EJERCICIO: 2022, CERRADO  
USUARIO: I.ESPINAL

Honduras, C.A.



Emisión: 26/01/2023

Hora : 06:26 p.m.

Página: 1 de 1

## Estado de Rendimiento Financiero Comparativo

Del 01 de Enero Al 31 de Diciembre de 2022

(Valores en Lempiras)

CUENTA CONTABLE	DESCRIPCIÓN	EJERCICIO ACTUAL Diciembre 2022	EJERCICIO ANTERIOR Diciembre 2021	NOTAS
<b>5</b>	<b>INGRESOS</b>			
<b>51</b>	<b>Ingresos Tributarios</b>	<b>14,159,211.73</b>	<b>9,534,073.82</b>	
<b>512</b>	<b>Impuestos Gobiernos Locales</b>	<b>14,159,211.73</b>	<b>9,534,073.82</b>	
5121	Impuestos Municipales	10,672,284.74	9,271,394.88	1
5122	Ingresos por Multas, Recargos e Intereses Moratorios Municipales	3,486,926.99	262,678.94	2
<b>52</b>	<b>Ingresos no Tributarios</b>	<b>3,756,136.96</b>	<b>3,518,837.31</b>	
<b>523</b>	<b>Ingresos no Tributarios de Gobiernos Locales</b>	<b>3,756,136.96</b>	<b>3,518,837.31</b>	
5231	Tasas	567,887.79	683,959.06	3
5232	Derechos	3,137,010.96	2,790,707.53	4
5234	Ingresos por Multas, Recargos e Intereses Moratorios Municipales	51,238.21	44,170.72	5
<b>53</b>	<b>Ingresos de Operación</b>	<b>83,900.68</b>	<b>28,499.37</b>	
<b>532</b>	<b>Venta de Servicios</b>	<b>83,900.68</b>	<b>28,499.37</b>	
5321	Venta de Servicios	83,900.68	28,499.37	6
<b>55</b>	<b>Donaciones y Transferencias</b>	<b>27,780,455.64</b>	<b>24,777,838.94</b>	
<b>553</b>	<b>Transferencias Corrientes</b>	<b>5,556,091.13</b>	<b>4,756,915.38</b>	
5531	Transferencias Corrientes del Sector Público	5,556,091.13	4,756,915.38	7
<b>554</b>	<b>Transferencias de Capital</b>	<b>22,224,364.51</b>	<b>20,020,923.56</b>	
5541	Transferencias de Capital Recibidas del Sector Público	22,224,364.51	20,020,923.56	8
<b>TOTAL INGRESOS CORRIENTES</b>		<b>45,779,705.01</b>	<b>37,859,249.44</b>	
<b>6</b>	<b>GASTOS</b>			
<b>61</b>	<b>Gastos de Consumo</b>	<b>29,915,815.82</b>	<b>21,823,560.99</b>	
<b>611</b>	<b>Servicios Personales</b>	<b>14,870,244.32</b>	<b>12,231,053.24</b>	
6111	Remuneraciones	14,870,244.32	12,231,053.24	9
<b>612</b>	<b>Servicios no Personales</b>	<b>13,532,023.29</b>	<b>8,389,961.56</b>	
6121	Servicios Básicos	12,848.11	25,940.37	10
6122	Alquileres y Derechos	157,150.00	197,500.00	11
6123	Mantenimiento y Reparación de Bienes	12,226,362.63	7,779,232.38	12
6124	Mantenimiento y Reparación de Maquinaria y Equipo	283,409.65	11,500.00	13
6125	Servicios Técnicos y Profesionales	0.00	71,920.80	14
6126	Servicios Comerciales y Financieros	419,509.73	221,096.91	15
6127	Pasajes, Viáticos y otros Gastos de Viaje	382,743.17	82,771.10	16
6129	Otros Servicios no Personales	50,000.00	0.00	17
<b>613</b>	<b>Materiales y Suministros</b>	<b>1,513,548.21</b>	<b>1,202,546.19</b>	
6131	Materiales y Suministros	1,198,275.46	724,546.74	18
6132	Materiales y Suministros Diversos	315,272.75	477,999.45	19
<b>64</b>	<b>Donaciones, Transferencias y Subsidios</b>	<b>17,685,597.13</b>	<b>18,793,393.48</b>	
<b>641</b>	<b>Donaciones Corrientes</b>	<b>0.00</b>	<b>243,873.00</b>	
6411	Donaciones Corrientes al Sector Público	0.00	243,873.00	20
<b>643</b>	<b>Transferencias Corrientes</b>	<b>486,348.00</b>	<b>0.00</b>	
6433	Transferencias Corrientes al Sector Privado	486,348.00	0.00	21
<b>644</b>	<b>Transferencias de Capital</b>	<b>17,199,249.13</b>	<b>18,549,520.48</b>	
6441	Transferencias de Capital al Sector Público	0.00	3,213,271.57	22
6443	Transferencias de Capital al Sector Privado	17,199,249.13	15,336,248.91	23
<b>TOTAL GASTOS CORRIENTES</b>		<b>47,601,412.95</b>	<b>40,616,954.47</b>	
<b>71</b>	<b>Cuentas de Cierre</b>			
<b>711</b>	<b>RESUMEN DE INGRESOS Y GASTOS</b>	<b>-1,821,707.94</b>	<b>-2,757,705.03</b>	

FIRMA:

NOMBRE:

REYNOLD ARTURO CASTRO CASTRO  
ALCALDE MUNICIPAL

FIRMA:

NOMBRE:

IDALMY ESPINAL PORTILLO  
CONTADOR MUNICIPAL

Filtros Aplicados al Reporte Actual

Fecha Inicial: 01/01/2022

Fecha Final: 31/12/2022

0s+js/9Jmd9bRj3ZnQud6Tn3LU0eEZE5r76FqDT01NNPIZd8bpxTm4jdw0B268IELPTKB8aMoeDLjNTX6aM2YsRaOiiE+brRUxfrHp5x3sTPyQrSVkYwcA1y4sR  
HVRm9TUpKuJHUCAvx8xb6VZCzhuh9FzTFmjcp71svK3ZtsJ/8NK0YzH  
QMZr7YBsCt6sn0JVMPjce0ZT3S/B+WtcOh0BVOUWKkqWLKTyGh0q+8IRYQqL1Ysb3g==

***MUNICIPALIDAD DE SANTA  
CRUZ DE YOJOA***



Honduras, C.A.

SANTA CRUZ DE YOJOA, CORTÉS  
EJERCICIO: 2022, CERRADO  
USUARIO: MAINOR.GARCIA



Emisión: 26/1/2023  
Hora: 03:59 p.m.  
Pagina: 1 de 1

## Estado de Situación Financiera Comparativo

Al 31 de Diciembre del 2022

(Valores en Lempiras)

CUENTA CONTABLE	DESCRIPCIÓN	EJERCICIO ACTUAL Diciembre 2022	EJERCICIO ANTERIOR Diciembre 2021	NOTAS
<b>1000</b>	<b>ACTIVO</b>			
<b>1100</b>	<b>Activo Corriente</b>			
<b>1110</b>	<b>Efectivo y Equivalentes</b>	<b>7,621,567.06</b>	<b>2,415,152.30</b>	
1112	Bancos	7,621,567.06	2,415,152.30	1
	<b>Total Activo Corriente</b>	<b>7,621,567.06</b>	<b>2,415,152.30</b>	
<b>1200</b>	<b>Activo no Corriente</b>			
<b>1230</b>	<b>Propiedad, Planta y Equipo No Concesionado</b>	<b>19,333,673.68</b>	<b>19,333,673.68</b>	
1231	Tierras y Terrenos	9,515,002.14	9,515,002.14	
1232	Edificios	9,818,671.54	9,818,671.54	
<b>1240</b>	<b>Maquinaria y Equipo</b>	<b>40,732,846.92</b>	<b>35,947,288.08</b>	
1241	Equipos de Oficina	2,617,514.73	2,293,276.58	2
1242	Equipos Médicos y Sanitarios	85,843.66	85,843.66	
1244	Equipos de Transporte	6,631,519.19	2,489,586.99	3
1245	Equipos de Producción	27,428,986.55	27,428,986.55	
1246	Equipos de Comunicación	101,538.76	101,538.76	
1247	Equipos de Informática	3,820,168.03	3,500,779.54	4
1248	Equipos de Seguridad	47,276.00	47,276.00	
<b>1280</b>	<b>Construcciones</b>	<b>108,285,560.12</b>	<b>96,318,937.30</b>	
1281	Construcciones y Mejoras en Bienes de Dominio Privado	26,240,077.68	23,589,006.37	5
1282	Construcciones y Mejoras en Bienes de Dominio Público	82,045,482.44	72,729,930.93	6
	<b>Total Activo no Corriente</b>	<b>168,352,080.72</b>	<b>151,599,899.06</b>	
	<b>Total ACTIVO</b>	<b>175,973,647.78</b>	<b>154,015,051.36</b>	
<b>2000</b>	<b>PASIVO</b>			
<b>2100</b>	<b>Pasivo Corriente</b>			
<b>2110</b>	<b>Cuentas por Pagar</b>	<b>14,874.71</b>	<b>14,874.71</b>	
2111	Cuentas por Pagar	7,762.50	7,762.50	
2115	Donaciones, Transferencias y Subsidios por Pagar	7,112.21	7,112.21	
<b>2130</b>	<b>Fondos de Terceros</b>	<b>55,264.99</b>	<b>5,809.99</b>	
2131	Fondos de Terceros en Custodia y Garantía	55,264.99	5,809.99	7
	<b>Total Pasivo Corriente</b>	<b>70,139.70</b>	<b>20,684.70</b>	
	<b>Total PASIVO</b>	<b>70,139.70</b>	<b>20,684.70</b>	
<b>3000</b>	<b>PATRIMONIO</b>			
<b>3100</b>	<b>Hacienda Pública</b>			
<b>3140</b>	<b>Resultados</b>	<b>175,903,508.08</b>	<b>153,994,366.66</b>	
3141	Resultados Acumulados de Ejercicios Anteriores	168,703,462.31	143,533,321.35	8
3142	Resultados del Ejercicio	7,200,045.77	10,461,045.31	9
	<b>Total PATRIMONIO</b>	<b>175,903,508.08</b>	<b>153,994,366.66</b>	
	<b>TOTAL PASIVO Y PATRIMONIO</b>	<b>175,973,647.78</b>	<b>154,015,051.36</b>	

FIRMA:

NOMBRE:

Marlon Javier Pineda Leiva

ALCALDE MUNICIPAL

FIRMA:

NOMBRE:

Mainor José García Baudales

CONTADOR MUNICIPAL

DEPARTAMENTO

DE CONTABILIDAD

Filtros Aplicados al Reporte Actual

Fecha final: 31/12/2022

0s+js/j9JmezATH86pbl37FD3CwqENWyOxbzj+aS39SHtVWacIEhKwglWmoVWSWP1tES31tt9S1RScAEYQUo7aO2ReseEtZyAJ4qmWioR/L79McbGrqBekHVImkuvVXJjSNc  
2YCn8yHpMSDn2pw==





SANTA CRUZ DE YOJOA, CORTÉS  
EJERCICIO: 2022, CERRADO  
USUARIO: MAINOR.GARCIA

Honduras, C.A.



Emisión: 26/01/2023

Hora : 04:08 p.m.

Pagina: 1 de 2

**Estado de Rendimiento Financiero Comparativo**

Del 01 de Enero Al 31 de Diciembre de 2022

(Valores en Lempiras)

CUENTA CONTABLE	DESCRIPCIÓN	EJERCICIO ACTUAL Diciembre 2022	EJERCICIO ANTERIOR Diciembre 2021	NOTAS
<b>5</b>	<b>INGRESOS</b>			
<b>51</b>	<b>Ingresos Tributarios</b>	<b>43,528,437.29</b>	<b>43,418,746.12</b>	
<b>512</b>	<b>Impuestos Gobiernos Locales</b>	<b>43,528,437.29</b>	<b>43,418,746.12</b>	
5121	Impuestos Municipales	40,900,488.69	42,308,705.35	1
5122	Ingresos por Multas, Recargos e Intereses Moratorios Municipales	2,627,948.60	1,110,040.77	2
<b>52</b>	<b>Ingresos no Tributarios</b>	<b>33,352,117.65</b>	<b>30,117,875.56</b>	
<b>523</b>	<b>Ingresos no Tributarios de Gobiernos Locales</b>	<b>33,352,117.65</b>	<b>30,117,875.56</b>	
5231	Tasas	6,257,016.49	6,933,549.67	3
5232	Derechos	25,816,194.71	22,438,790.08	4
5234	Ingresos por Multas, Recargos e Intereses Moratorios Municipales	1,278,906.45	745,535.81	5
<b>53</b>	<b>Ingresos de Operación</b>	<b>10,506,666.23</b>	<b>8,794,779.52</b>	
<b>531</b>	<b>Ingresos por Ventas</b>	<b>22,905.41</b>	<b>10,500.94</b>	
5311	Venta de Bienes	22,905.41	10,500.94	6
<b>532</b>	<b>Venta de Servicios</b>	<b>10,483,760.82</b>	<b>8,784,278.58</b>	
5321	Venta de Servicios	10,483,760.82	8,784,278.58	7
<b>54</b>	<b>Ingresos de No Operación</b>	<b>215,989.06</b>	<b>191,608.84</b>	
<b>541</b>	<b>Intereses</b>	<b>10,825.50</b>	<b>0.00</b>	
5412	Intereses por Depósitos	10,825.50	0.00	8
<b>542</b>	<b>Alquileres</b>	<b>205,163.56</b>	<b>191,608.84</b>	
5421	Alquileres	205,163.56	191,608.84	9
<b>55</b>	<b>Donaciones y Transferencias</b>	<b>31,701,992.25</b>	<b>29,117,890.79</b>	
<b>553</b>	<b>Transferencias Corrientes</b>	<b>3,639,604.08</b>	<b>4,068,691.01</b>	
5531	Transferencias Corrientes del Sector Público	3,639,604.08	4,068,691.01	10
<b>554</b>	<b>Transferencias de Capital</b>	<b>28,062,388.17</b>	<b>25,049,199.78</b>	
5541	Transferencias de Capital Recibidas del Sector Público	26,770,727.78	23,811,604.76	11
5543	Transferencias de Capital Recibidas del Sector Privado	1,291,660.39	1,237,595.02	12
<b>TOTAL INGRESOS CORRIENTES</b>		<b>119,305,202.48</b>	<b>111,640,900.83</b>	
<b>6</b>	<b>GASTOS</b>			
<b>61</b>	<b>Gastos de Consumo</b>	<b>78,716,063.51</b>	<b>69,709,015.25</b>	
<b>611</b>	<b>Servicios Personales</b>	<b>32,412,817.45</b>	<b>32,064,930.71</b>	
6111	Remuneraciones	32,412,817.45	32,064,930.71	13
<b>612</b>	<b>Servicios no Personales</b>	<b>43,952,742.03</b>	<b>36,160,034.75</b>	
6121	Servicios Básicos	1,779,488.69	1,336,654.87	14
6122	Alquileres y Derechos	45,450.00	0.00	15
6123	Mantenimiento y Reparación de Bienes	34,120,162.22	30,198,210.62	16
6124	Mantenimiento y Reparación de Maquinaria y Equipo	855,449.66	763,741.47	17
6125	Servicios Técnicos y Profesionales	4,082,305.79	2,555,156.08	18
6126	Servicios Comerciales y Financieros	465,207.10	1,187,936.00	19
6127	Pasajes, Viáticos y otros Gastos de Viaje	2,029,811.68	4,690.00	20
6128	Impuestos, Derechos, Tasas, Gastos Judiciales y Premios	17,237.94	35,832.46	21
6129	Otros Servicios no Personales	557,628.95	77,813.25	22
<b>613</b>	<b>Materiales y Suministros</b>	<b>2,350,504.03</b>	<b>1,484,049.79</b>	
6131	Materiales y Suministros	2,141,694.80	1,304,673.46	23
6132	Materiales y Suministros Diversos	208,809.23	179,376.33	24
<b>64</b>	<b>Donaciones, Transferencias y Subsidios</b>	<b>33,389,093.20</b>	<b>31,470,840.27</b>	
<b>642</b>	<b>Donaciones de Capital</b>	<b>385,888.75</b>	<b>439,962.26</b>	
6423	Donaciones de Capital al Sector Privado	385,888.75	439,962.26	25
<b>643</b>	<b>Transferencias Corrientes</b>	<b>6,642,709.36</b>	<b>6,065,403.62</b>	
6431	Transferencias Corrientes al Sector Público	81,620.24	150,322.33	26
6433	Transferencias Corrientes al Sector Privado	6,561,089.12	5,915,081.29	27
<b>644</b>	<b>Transferencias de Capital</b>	<b>26,360,495.09</b>	<b>24,965,474.39</b>	
6441	Transferencias de Capital al Sector Público	17,628,408.96	16,815,890.38	28
6443	Transferencias de Capital al Sector Privado	8,732,086.13	8,149,584.01	29
<b>TOTAL GASTOS CORRIENTES</b>		<b>112,105,156.71</b>	<b>101,179,855.52</b>	



SANTA CRUZ DE YOJOA, CORTÉS  
EJERCICIO: 2022, CERRADO  
USUARIO: MAINOR.GARCIA

Honduras, C.A.



Emisión: 26/01/2023

Hora : 04:08 p.m.

Pagina: 2 de 2

## Estado de Rendimiento Financiero Comparativo

Del 01 de Enero Al 31 de Diciembre de 2022

(Valores en Lempiras)

CUENTA CONTABLE	DESCRIPCIÓN	EJERCICIO ACTUAL Diciembre 2022	EJERCICIO ANTERIOR Diciembre 2021	NOTAS
71	Cuentas de Cierre			
711	RESUMEN DE INGRESOS Y GASTOS	7,200,045.77	10,461,045.31	

FIRMA:

NOMBRE:




Marlon Javier Pineda Leiva

ALCALDE MUNICIPAL

FIRMA:

NOMBRE:



Mainor Jose Garcia Barrantes

CONTADOR MUNICIPAL

Filtros Aplicados al Reporte Actual

Fecha Inicial: 01/01/2022

Fecha Final: 31/12/2022

0s+js/9JmezATH86pbl37FD3CwqENWyOxbzj+aS39SHtVWaclEhKwglWmoVWSWP1tES31tt9S1RScaEYQJUo7aO2ReseEtZyAJ4qmWioQHLxZwz9n5GayD4RX  
a1u24wimue+k6vA0RNbgDZ48f5a9PP77Pb9h3zmH0BHhgjvGwGz6lokEK

qhU21QXB7Uic9DhN6fNMgpkx0SMv1kBEkuCEBw7q8v7SNYG5MV111QnVKZuQ+TysfKoy/dDMzPQlacGy5IK5dKGK44pBI6ZJA==

***MUNICIPALIDAD DE  
VILLANUEVA***



**MUNICIPALIDAD DE VILLANUEVA, CORTES**  
**ESTADO DE SITUACIÓN FINANCIERA**  
**AL 31 DE DICIEMBRE DE 2022**  
**( Valores en lempiras )**

Cuenta Contable	Descripción	Ejercicio Actual 31 de diciembre 2022	Ejercicio Anterior 31 de diciembre 2021	Notas a los Estados Financieros
<b>1</b>	<b>ACTIVO</b>			
<b>11</b>	<b>Activo Corriente</b>			
<b>111</b>	<b>Efectivo y Equivalentes</b>	<b>1,096,166.10</b>	<b>3,232,612.25</b>	
1111	Caja	500.00	500.00	
11112	Caja General	500.00	500.00	
1112	Bancos	1,095,666.10	3,232,112.25	
11127	Bancos Gobiernos Locales	1,095,666.10	0.00	
<b>112</b>	<b>Inversiones Financieras Corrientes</b>	<b>1,054,649.30</b>	<b>1,054,649.30</b>	
1121	Títulos y Valores a Corto Plazo	1,054,649.30	1,054,649.30	
11211	Inversión en Bonos	1,054,649.30	1,054,649.30	
<b>113</b>	<b>Cuentas a Cobrar Corrientes</b>	<b>91,770,407.88</b>	<b>95,482,007.83</b>	
1131	Cuentas a Cobrar Corrientes	84,209,757.72	87,338,471.49	
11311	Cuentas a Cobrar Corrientes por Impuestos	84,209,757.72	87,338,471.49	2
1133	Documentos y Efectos por Cobrar	7,560,650.16	8,143,536.34	
11331	Documentos y Efectos por Cobrar	7,560,650.16	8,143,536.34	3
<b>115</b>	<b>Inventarios</b>	<b>14,893.57</b>	<b>14,893.57</b>	
1151	Bienes Inventariables	14,893.57	14,893.57	
11511	Inventario de Bienes y Productos para la Venta	14,893.57	14,893.57	
<b>116</b>	<b>Otros Activos Corrientes</b>	<b>185,136.29</b>	<b>185,136.29</b>	
1161	Otros Activos Corrientes	185,136.29	185,136.29	
11611	Gastos Pagados por Adelantado	185,136.29	185,136.29	
	<b>TOTAL DEL ACTIVO CORRIENTE</b>	<b>94,121,253.14</b>	<b>99,969,299.24</b>	
<b>12</b>	<b>Activo no Corriente</b>			
<b>123</b>	<b>Propiedad, Planta y Equipo No Concesionado</b>	<b>20,731,696.97</b>	<b>20,731,696.97</b>	
1231	Tierras y Terrenos	14,351,322.85	14,351,322.85	
12311	Tierras y Terrenos	14,351,322.85	14,351,322.85	4
1232	Edificios	6,380,374.12	6,380,374.12	
12321	Edificios No Viviendas	6,380,374.12	6,380,374.12	5
<b>124</b>	<b>Maquinaria y Equipo</b>	<b>41,571,651.85</b>	<b>40,494,452.96</b>	
1241	Equipos de Oficina	19,330,563.15	18,253,364.26	
12411	Equipos de Oficina	19,330,563.15	18,253,364.26	6
1244	Equipos de Transporte	22,241,088.70	22,241,088.70	
12441	Equipos de Transporte	22,241,088.70	22,241,088.70	7
127	Bienes de Dominio Público	1,205,821,492.53	1,067,621,504.57	
1272	Obras Urbanísticas	1,205,821,492.53	1,067,621,504.57	8
12721	Obras Urbanísticas	1,205,821,492.53	1,067,621,504.57	
	<b>TOTAL DEL ACTIVO NO CORRIENTE</b>	<b>1,268,124,841.35</b>	<b>1,128,847,654.50</b>	
	<b>TOTAL DEL ACTIVO</b>	<b>1,362,246,094.49</b>	<b>1,228,816,953.74</b>	
<b>2</b>	<b>PASIVO</b>			
<b>21</b>	<b>PASIVO CORRIENTE</b>			
<b>211</b>	<b>Cuentas por Pagar</b>	<b>42,561,164.52</b>	<b>49,873,095.35</b>	
2111	Cuentas por Pagar	26,854,320.65	37,121,126.07	
21111	Cuentas por Pagar Comerciales	26,854,320.65	37,121,126.07	9
2112	Remuneraciones por Pagar	453,023.27	453,023.27	
21121	Sueldos y Salarios por Pagar	453,023.27	453,023.27	10
2113	Aportes y Retenciones por Pagar	11,998,412.17	11,246,864.33	
21134	Deducciones por Pagar	11,998,412.17	11,246,864.33	11
2119	Otras Cuentas por Pagar	3,255,408.43	1,052,081.68	
21196	Otras Cuentas por Pagar	3,255,408.43	1,052,081.68	12
	<b>TOTAL DEL PASIVO CORRIENTE</b>	<b>42,561,164.52</b>	<b>49,873,095.35</b>	
<b>22</b>	<b>Pasivo no Corriente</b>			
<b>222</b>	<b>Endeudamiento de Largo Plazo</b>	<b>19,697,828.00</b>	<b>7,364,494.68</b>	
2222	Préstamos Internos del Sector Privado de Largo Plazo	19,697,828.00	7,364,494.68	
22221	Préstamos Internos del Sector Privado de Largo Plazo	19,697,828.00	7,364,494.68	13
<b>223</b>	<b>Otros Pasivos no Corrientes</b>	<b>47,686,582.49</b>	<b>52,647,527.83</b>	
2231	Otros Pasivos no Corrientes	47,686,582.49	52,647,527.83	
22311	Ingresos Cobrados por Adelantado de Largo Plazo	47,686,582.49	52,647,527.83	14
<b>225</b>	<b>Fondos en Fidecomiso</b>	<b>2,500.00</b>	<b>2,500.00</b>	
2251	Fondos en Fidecomiso	2,500.00	2,500.00	
	<b>TOTAL DEL PASIVO NO CORRIENTE</b>	<b>67,386,910.49</b>	<b>60,014,522.51</b>	
	<b>TOTAL PASIVO</b>	<b>109,948,075.01</b>	<b>109,887,617.86</b>	
<b>3</b>	<b>PATRIMONIO</b>			
<b>31</b>	<b>Hacienda Pública</b>			
<b>311</b>	<b>Capital</b>	<b>0.00</b>	<b>1,004,965,817.89</b>	
3111	Capital	0.00	1,004,965,817.89	
31111	Capital	0.00	1,004,965,817.89	15
<b>314</b>	<b>Resultados</b>	<b>1,252,298,019.48</b>	<b>113,963,517.99</b>	
3141	Resultados acumulados de ejercicios anteriores	1,114,568,784.45	0.00	
31411	Resultados acumulados de ejercicios anteriores	1,114,568,784.45	0.00	
3142	Resultados del ejercicio	137,729,235.03	113,963,517.99	
31421	Resultados del ejercicio	137,729,235.03	113,963,517.99	16
	<b>TOTAL PATRIMONIO</b>	<b>1,252,298,019.48</b>	<b>1,118,929,335.88</b>	
	<b>TOTAL DEL PASIVO Y PATRIMONIO</b>	<b>1,362,246,094.49</b>	<b>1,228,816,953.74</b>	



FIRMA  
WALTER SMELIN PERDOMO AGUILAR  
MAXIMA AUTORIDAD INSTITUCIONAL

VILLANUEVA, CORTES. 13 DE MARZO 2023



FIRMA  
HECTOR HERNAN AMAYA BRIONES  
CONTADOR INSTITUCIONAL

**MUNICIPALIDAD DE VILLANUEVA, CORTES**  
**ESTADO DE RENDIMIENTO FINANCIERO**  
**DEL 01 DE ENERO AL 31 DE DICIEMBRE DE 2022**  
**(Valores en Lempiras )**

Cuenta Contable	Descripción	Ejercicio Actual 31 de diciembre de 2022	Ejercicio Anterior 31 de diciembre de 2021	Notas a los Estados Financieros
<b>5</b>	<b>INGRESOS</b>			
<b>51</b>	<b>Ingresos Tributarios</b>	<b>142,437,168.37</b>	<b>114,277,866.73</b>	
<b>512</b>	<b>Impuestos Gobiernos Locales</b>	<b>142,437,168.37</b>	<b>114,277,866.73</b>	1
<b>5121</b>	<b>Impuestos Municipales</b>	<b>142,437,168.37</b>	<b>114,277,866.73</b>	
51211	Industria, Comercio y Servicios	86,736,069.20	68,417,041.26	
51212	Sobre Bienes Inmuebles	22,385,960.95	18,659,595.86	
51213	Sobre Ingresos Personales	33,276,269.88	27,187,373.31	
51214	Sobre Extracción y Explotación de Recursos	38,868.34	13,856.30	
<b>52</b>	<b>Ingresos no Tributarios</b>	<b>64,312,309.25</b>	<b>48,375,563.16</b>	
<b>521</b>	<b>Impuestos Indirectos</b>	<b>36,230,829.74</b>	<b>28,202,164.46</b>	
<b>5211</b>	<b>Tasas</b>	<b>28,003,742.39</b>	<b>24,152,317.65</b>	2
52111	Tasas	28,003,742.39	24,152,317.65	
<b>5216</b>	<b>Otros no Tributarios</b>	<b>8,227,087.35</b>	<b>4,049,846.81</b>	3
52161	Otros no Tributarios	8,227,087.35	4,049,846.81	
<b>523</b>	<b>Ingresos no Tributarios de Gobiernos Locales</b>	<b>28,081,479.51</b>	<b>20,173,398.70</b>	
<b>5235</b>	<b>Otros Ingresos No Tributarios de Gobiernos Locales</b>	<b>28,081,479.51</b>	<b>20,173,398.70</b>	4
52351	Otros Ingresos No Tributarios de Gobiernos Locales	28,081,479.51	20,173,398.70	
<b>53</b>	<b>Ingresos de Operación</b>	<b>168,188.28</b>	<b>158,472.35</b>	
<b>531</b>	<b>Ingresos por Ventas</b>	<b>168,188.28</b>	<b>158,472.35</b>	
<b>5311</b>	<b>Venta de Bienes</b>	<b>168,188.28</b>	<b>158,472.35</b>	5
53111	Venta de Bienes	168,188.28	158,472.35	
<b>55</b>	<b>Donaciones y Transferencias</b>	<b>44,284,053.01</b>	<b>46,188,673.66</b>	
<b>552</b>	<b>Donaciones de Capital</b>	<b>494,232.72</b>	<b>3,367,917.21</b>	6
<b>5521</b>	<b>Donaciones de Capital Recibidas del Sector Publico</b>	<b>494,232.72</b>	<b>3,367,917.21</b>	
55211	Donaciones de Capital de la Administración Central	494,232.72	3,367,917.21	
<b>554</b>	<b>Transferencias de Capital</b>	<b>43,789,820.29</b>	<b>42,820,756.45</b>	
<b>5541</b>	<b>Transferencias de Capital Recibidas del Sector Publico</b>	<b>43,789,820.29</b>	<b>42,820,756.45</b>	7
55411	Transferencias de Capital de la Administración Central	43,789,820.29	42,820,756.45	
	<b>TOTAL DE INGRESOS CORRIENTES</b>	<b>251,201,718.91</b>	<b>209,000,575.90</b>	
<b>6</b>	<b>GASTOS</b>			
<b>61</b>	<b>Gastos de Consumo</b>	<b>93,336,468.04</b>	<b>83,218,168.37</b>	
<b>611</b>	<b>Servicios Personales</b>	<b>60,393,182.40</b>	<b>50,778,126.31</b>	
<b>6111</b>	<b>Remuneraciones</b>	<b>60,393,182.40</b>	<b>50,778,126.31</b>	8
61111	Sueldos y Salarios	60,393,182.40	50,778,126.31	
<b>612</b>	<b>Servicios no Personales</b>	<b>4,233,459.01</b>	<b>7,434,284.36</b>	
<b>6121</b>	<b>Servicios Básicos</b>	<b>4,233,459.01</b>	<b>7,434,284.36</b>	9
61211	Servicios Básicos	4,233,459.01	7,434,284.36	
<b>613</b>	<b>Materiales y Suministros</b>	<b>4,171,864.99</b>	<b>2,696,000.58</b>	
<b>6131</b>	<b>Materiales y Suministros</b>	<b>4,171,864.99</b>	<b>2,696,000.58</b>	10
61313	Productos de Papel, Cartón e Impresos	4,171,864.99	2,696,000.58	
<b>614</b>	<b>Costos de Producción y Ventas</b>	<b>24,537,961.64</b>	<b>22,309,757.12</b>	
<b>6141</b>	<b>Costos de Producción y Ventas</b>	<b>24,537,961.64</b>	<b>22,309,757.12</b>	
61411	Costos de Producción	24,537,961.64	22,309,757.12	
<b>63</b>	<b>Gastos Financieros de Largo Plazo</b>	<b>1,587,556.54</b>	<b>1,919,709.61</b>	
<b>632</b>	<b>Intereses de Préstamos Internos de Largo Plazo</b>	<b>1,587,556.54</b>	<b>1,919,709.61</b>	
<b>6321</b>	<b>Intereses de Préstamos del Sector Privado de Largo Plazo</b>	<b>1,587,556.54</b>	<b>1,919,709.61</b>	11
63211	Intereses de Préstamos del Sector Privado de Largo Plazo	1,587,556.54	1,919,709.61	
<b>64</b>	<b>Donaciones, Transferencias y Subsidios</b>	<b>18,548,459.30</b>	<b>9,899,179.93</b>	
<b>641</b>	<b>Donaciones Corrientes</b>	<b>11,556,823.88</b>	<b>6,620,120.08</b>	
<b>6413</b>	<b>Donaciones Corrientes al Sector Privado</b>	<b>11,556,823.88</b>	<b>6,620,120.08</b>	12
64133	Donaciones Corrientes para Prestaciones de Asistencia Social	11,556,823.88	6,620,120.08	
<b>644</b>	<b>Transferencias de Capital</b>	<b>6,991,635.42</b>	<b>3,279,059.85</b>	
<b>6443</b>	<b>Transferencias de Capital al Sector Privado</b>	<b>6,991,635.42</b>	<b>3,279,059.85</b>	13
64434	Otras Transferencias de Capital	6,991,635.42	3,279,059.85	
	<b>TOTAL DE GASTOS CORRIENTES</b>	<b>113,472,483.88</b>	<b>95,037,057.91</b>	
<b>71</b>	<b>Cuentas de Cierre</b>			
<b>7111</b>	<b>RESUMEN DE INGRESOS Y GASTOS</b>	<b>137,729,235.03</b>	<b>113,963,517.99</b>	

Villanueva, Cortés 13 de Marzo 2023

FIRMA

WALTER SMELIN PERDOMO AGUILAR

MAXIMA AUTORIDAD INSTITUCIONAL

FIRMA

HECTOR HERNAN AMAYA BRIONES

CONTADOR INSTITUCIONAL

# ***MUNICIPALIDAD DE LA LIMA***





ALCALDÍA MUNICIPAL DE LA LIMA, CORTES  
ESTADO DE SITUACIÓN FINANCIERA  
AL 31 DE DICIEMBRE DE 2022  
(Valores en lempiras)



Cuenta Contable	Descripción	Ejercicio Actual 31 de diciembre 2022	Ejercicio Anterior 31 de diciembre 2021	Notas a los Estados Financieros
1	ACTIVO			
11	Activo Corriente			
111	Efectivo y Equivalentes	15,300,344.03	9,712,629.66	
1111	Caja	-75,107.75	52,411.63	1
1112	Bancos	15,375,451.78	9,660,218.03	2
112	Inversiones Financieras Corrientes	149,697.00	149,697.00	3
1121	Títulos y Valores a Corto Plazo			
113	Cuentas a Cobrar Corrientes	146,323,403.14	134,364,074.03	
1131	Cuentas a Cobrar Corrientes	29,606,233.02	28,326,640.31	4
1133	Documentos y Efectos por Cobrar	51,170,816.91	40,491,080.51	5
1136	Otros Anticipos	65,546,353.21	65,546,353.21	
115	Inventarios	306,017.42	306,017.42	
1151	Bienes Inventariables	306,017.42	306,017.42	
	TOTAL DEL ACTIVO CORRIENTE	162,079,461.59	144,532,418.11	
12	Activo no Corriente			
123	Propiedad, Planta y Equipo No Concesionado	67,328,894.07	67,328,894.07	
1231	Tierras y Terrenos	7,602,350.25	7,602,350.25	
1232	Edificios	59,726,543.82	59,726,543.82	
124	Maquinaria y Equipo	17,252,777.87	16,554,719.72	
1241	Equipos de Oficina	8,027,653.25	7,467,299.07	6
1244	Equipos de Transporte	9,225,124.62	9,087,420.65	7
127	Bienes de Dominio Público	20,899,526.64	20,899,526.64	
1273	Obras Hidráulicas	20,899,526.64	20,899,526.64	
15	Propiedades de Inversión			
151	Propiedades de Inversión	107,653,681.15	107,412,856.15	8
1511	Tierras y Terrenos	107,653,681.15	107,412,856.15	
1512	Edificios	0.00	0.00	
1513	Viviendas para el Personal	0.00	0.00	
	TOTAL DEL ACTIVO NO CORRIENTE	213,134,879.73	212,195,996.58	
	TOTAL DEL ACTIVO	375,214,341.32	356,728,414.69	
	PASIVO			
21	PASIVO CORRIENTE			
211	Cuentas por Pagar	69,170,213.06	56,463,278.82	
2111	Cuentas por Pagar	55,166,240.05	44,325,916.29	9 y 10
2112	Remuneraciones por Pagar	7,601,836.17	11,766,881.99	11
2113	Aportes y Retenciones por Pagar	6,402,136.84	370,480.54	12
	TOTAL DEL PASIVO CORRIENTE	69,170,213.06	56,463,278.82	
22	Pasivo no Corriente			
221	Deudas de Largo Plazo	95,894,100.19	95,689,895.90	
2211	Deudas de Largo Plazo	95,894,100.19	95,689,895.90	13
222	Endeudamiento de Largo Plazo	40,642,830.49	40,642,830.49	
2222	Préstamos Internos del Sector Privado de Largo Plazo	40,642,830.49	40,642,830.49	
	TOTAL DEL PASIVO NO CORRIENTE	136,536,930.68	136,332,726.39	
	TOTAL PASIVO	205,707,143.74	192,796,005.21	
3	PATRIMONIO			
314	Resultados	169,507,197.58	163,932,409.48	
3141	Resultados acumulados de ejercicios anteriores	163,932,409.48	167,095,557.62	14
3142	Resultados del ejercicio	5,574,788.10	-23,163,148.14	15
	TOTAL PATRIMONIO	169,507,197.58	163,932,409.48	
	TOTAL DEL PASIVO Y PATRIMONIO	375,214,341.32	356,728,414.69	

LA LIMA, CORTES 27 ENERO 2023



*Antos Virgilio Lainez Rodriguez*  
ANTOS VIRGILIO LAINEZ RODRIGUEZ  
ALCALDE MUNICIPAL



*Edwin Armando Oliva Perez*  
EDWIN ARMANDO OLIVA PEREZ  
CONTADOR MUNICIPAL



ALCALDIA MUNICIPAL DE LA LIMA, CORTES  
ESTADO DE RENDIMIENTO FINANCIERO  
DEL 01 DE ENERO AL 31 DE DICIEMBRE DE 2022  
( Valores en Lempiras )



Cuenta Contable	Descripción	Ejercicio Actual 31 de diciembre de 2022	Ejercicio Anterior 31 de diciembre de 2021	Notas a los Estados Financieros
5	INGRESOS			
51	Ingresos Tributarios	34,341,903.56	29,980,193.95	
512	Impuestos Gobiernos Locales	34,341,903.56	29,980,193.95	
5121	Impuestos Municipales	31,538,927.42	28,186,604.07	1
5122	Ingresos por Multas, Recargos e Intereses moratorios municipales	2,802,976.14	1,791,589.88	2
52	Ingresos no Tributarios	84,958,389.51	37,983,790.34	
523	Ingresos no Tributarios de Gobiernos Locales	64,858,389.51	37,983,790.34	
5231	Tasas	21,751,687.59	16,087,605.58	3
5232	Derechos	11,628,108.07	10,752,249.21	4
5233	Contribuciones	188,170.39	37,854.14	5
5235	Otros Ingresos No Tributarios de Gobiernos Locales	31,389,423.46	11,105,881.41	6
53	Ingresos de Operación	250,507.00	168,515.00	
531	Ingresos por Ventas	141,757.00	165,515.00	
5311	Venta de Bienes	141,757.00	165,515.00	7
532	Venta de Servicios	108,850.00	3,000.00	
5321	Venta de Servicios	108,850.00	3,000.00	8
55	Donaciones y Transferencias	29,484,080.42	17,954,404.55	
552	Donaciones de Capital	331,589.98	658,251.17	
5523	Donaciones de Capital Recibidas del Sector Privado	331,589.98	658,251.17	9
554	Transferencias de Capital	29,152,490.44	17,296,153.38	
5541	Transferencias de Capital Recibidas del Sector Publico	29,152,490.44	17,296,153.38	10
56	Otros Ingresos	2,500.00	31,695.00	
561	Otros Ingresos	2,500.00	31,695.00	
5612	Ingresos Varios	2,500.00	31,695.00	11
	TOTAL DE INGRESOS CORRIENTES	129,037,480.49	86,118,596.84	
6	GASTOS			
61	Gastos de Consumo	71,061,681.53	61,163,282.56	
611	Servicios Personales	53,977,521.49	47,392,919.78	12
6111	Remuneraciones	53,977,521.49	47,392,919.78	
612	Servicios no Personales	14,690,461.22	11,787,314.22	13
6121	Servicios Básicos	530,846.65	449,530.25	
6122	Alquileres y Derechos	10,282,029.99	6,737,117.39	
6123	Mantenimiento y Reparación de Bienes	1,001,000.00	765,000.00	
6124	Mantenimiento y Reparación de Maquinaria y Equipo	1,575,500.91	1,048,556.67	
6125	Servicios Técnicos y Profesionales	346,221.42	4,108.02	
6126	Servicios Comerciales y Financieros	607,948.65	697,727.98	
6127	Pasajes, Viáticos y otros Gastos de Viaje	243,217.49	74,034.50	
6128	Impuestos, Derechos, Tasas y Gastos Judiciales	11,884.47	11,239.41	
6129	Otros Servicios no Personales	91,811.64	0.00	
613	Materiales y Suministros	2,393,688.82	1,983,048.56	14
6131	Materiales y Suministros	2,393,688.82	1,983,048.56	
64	Donaciones, Transferencias y Subsidios	44,761,689.60	48,118,464.42	
644	Transferencias de Capital	20,025,108.98	22,140,580.90	15
6441	Transferencias de Capital al Sector Público	20,025,108.98	22,140,580.90	
646	Subsidios de Capital	24,736,580.62	25,977,883.52	16
6461	Subsidios de Capital al Sector Público	24,736,580.62	25,977,883.52	
65	Otros Gastos	7,639,341.26	0.00	
651	Otros Gastos	7,639,341.26	0.00	
6516	Descuentos y Comisiones Otorgados	7,639,341.26	0.00	17
	TOTAL DE GASTOS CORRIENTES	123,462,692.39	109,281,746.98	
71	Cuentas de Cierre			
711	RESUMEN DE INGRESOS Y GASTOS	5,574,788.10	-23,163,148.14	18

LA LIMA, CORTES 27 ENERO 2023



SANTOS VIRGILIO LAINEZ RODRIGUEZ  
ALCALDE MUNICIPAL



EDWIN ARMANDO OLIVA PEREZ  
CONTADOR MUNICIPAL.

# ***DEPARTAMENTO DE YORO***

# ***MUNICIPALIDAD DE YORO***





YORO, YORO  
EJERCICIO: 2022, CERRADO  
USUARIO: TLAINÉZ

Honduras, C.A.



Emisión: 23/1/2023

Hora: 01:39 p.m.

Pagina: 1 de 1

## Estado de Situación Financiera Comparativo

Al 31 de Diciembre del 2022

(Valores en Lempiras)

CUENTA CONTABLE	DESCRIPCIÓN	EJERCICIO ACTUAL Diciembre 2022	EJERCICIO ANTERIOR Diciembre 2021	NOTAS
<b>1000</b>	<b>ACTIVO</b>			
<b>1100</b>	<b>Activo Corriente</b>			
<b>1110</b>	<b>Efectivo y Equivalentes</b>	<b>2,290,661.27</b>	<b>9,810,871.53</b>	
1111	Caja	519,442.28	495,455.09	1
1112	Bancos	1,771,218.99	9,315,416.44	2
<b>1130</b>	<b>Cuentas a Cobrar Corrientes</b>	<b>40,000.00</b>	<b>40,000.00</b>	
1136	Otros Anticipos	40,000.00	40,000.00	
	<b>Total Activo Corriente</b>	<b>2,330,661.27</b>	<b>9,850,871.53</b>	
<b>1200</b>	<b>Activo no Corriente</b>			
<b>1240</b>	<b>Maquinaria y Equipo</b>	<b>5,525,267.16</b>	<b>4,872,883.85</b>	
1241	Equipos de Oficina	697,318.28	577,318.28	3
1242	Equipos Médicos y Sanitarios	2,253,153.08	2,253,153.08	
1243	Equipos Educativos y Recreativos	254,650.00	254,650.00	
1244	Equipos de Transporte	1,778,596.52	1,246,213.21	4
1247	Equipos de Informática	541,549.28	541,549.28	
<b>1280</b>	<b>Construcciones</b>	<b>31,804,352.41</b>	<b>26,451,668.15</b>	
1281	Construcciones y Mejoras en Bienes de Dominio Privado	12,825,278.50	7,472,594.24	5
1282	Construcciones y Mejoras en Bienes de Dominio Público	18,979,073.91	18,979,073.91	
	<b>Total Activo no Corriente</b>	<b>37,329,619.57</b>	<b>31,324,552.00</b>	
	<b>Total ACTIVO</b>	<b>39,660,280.84</b>	<b>41,175,423.53</b>	
<b>2000</b>	<b>PASIVO</b>			
<b>2100</b>	<b>Pasivo Corriente</b>			
<b>2110</b>	<b>Cuentas por Pagar</b>	<b>372,004.96</b>	<b>107,552.57</b>	
2112	Remuneraciones por Pagar	5,881.38	0.00	6
2113	Aportes y Retenciones por Pagar	328,350.49	71,279.48	7
2115	Donaciones, Transferencias y Subsidios por Pagar	1,500.00	0.00	8
2119	Otras Cuentas por Pagar	36,273.09	36,273.09	
<b>2120</b>	<b>Endeudamiento de Corto Plazo</b>	<b>277,004.77</b>	<b>3,452,004.77</b>	
2124	Préstamos Internos del Sector Privado de Corto Plazo	277,004.77	3,452,004.77	9
	<b>Total Pasivo Corriente</b>	<b>649,009.73</b>	<b>3,559,557.34</b>	
	<b>Total PASIVO</b>	<b>649,009.73</b>	<b>3,559,557.34</b>	
<b>3000</b>	<b>PATRIMONIO</b>			
<b>3100</b>	<b>Hacienda Pública</b>			
<b>3140</b>	<b>Resultados</b>	<b>39,011,271.11</b>	<b>37,615,866.19</b>	
3141	Resultados Acumulados de Ejercicios Anteriores	38,963,088.72	33,761,464.60	10
3142	Resultados del Ejercicio	48,182.39	3,854,401.59	11
	<b>Total PATRIMONIO</b>	<b>39,011,271.11</b>	<b>37,615,866.19</b>	
	<b>TOTAL PASIVO Y PATRIMONIO</b>	<b>39,660,280.84</b>	<b>41,175,423.53</b>	

FIRMA:

NOMBRE:

MARTHA MICAELA PUENTES GARCIA  
ALCALDE MUNICIPAL

FIRMA:

NOMBRE:

TIRSA SARAHÍ TLAINÉZ CHAVEZ  
CONTADOR MUNICIPAL

Filtros Aplicados al Reporte Actual

Fecha final: 31/12/2022

0s+js/j9Jmd88PbzTZRB30JZVCBWqWrvWjKWcpBEWat+KHU/nOVcy91qzJKMze+mCZ4wqTURYWTppKS652ucQBoWS8GRkoMYflitSdEp5+6b479DwO7HP/Q==





YORO, YORO  
EJERCICIO: 2022, CERRADO  
USUARIO: TLAINÉZ

Honduras, C.A.



Emisión: 23/01/2023

Hora : 01:42 p.m.

Pagina: 1 de 1

**Estado de Rendimiento Financiero Comparativo**

Del 01 de Enero Al 31 de Diciembre de 2022

(Valores en Lempiras)

CUENTA CONTABLE	DESCRIPCIÓN	EJERCICIO ACTUAL Diciembre 2022	EJERCICIO ANTERIOR Diciembre 2021	NOTAS
<b>5</b>	<b>INGRESOS</b>			
<b>51</b>	<b>Ingresos Tributarios</b>	<b>23,844,184.74</b>	<b>19,415,471.94</b>	
<b>512</b>	<b>Impuestos Gobiernos Locales</b>	<b>23,844,184.74</b>	<b>19,415,471.94</b>	
5121	Impuestos Municipales	21,801,691.36	18,390,833.41	1
5122	Ingresos por Multas, Recargos e Intereses Moratorios Municipales	2,042,493.38	1,024,638.53	2
<b>52</b>	<b>Ingresos no Tributarios</b>	<b>11,527,737.38</b>	<b>9,020,287.27</b>	
<b>523</b>	<b>Ingresos no Tributarios de Gobiernos Locales</b>	<b>11,527,737.38</b>	<b>9,020,287.27</b>	
5231	Tasas	4,741,622.99	3,668,979.22	3
5232	Derechos	6,540,283.08	5,126,768.04	4
5234	Ingresos por Multas, Recargos e Intereses Moratorios Municipales	245,831.31	224,540.01	5
<b>53</b>	<b>Ingresos de Operación</b>	<b>4,980,052.87</b>	<b>3,706,947.69</b>	
<b>532</b>	<b>Venta de Servicios</b>	<b>4,980,052.87</b>	<b>3,706,947.69</b>	
5321	Venta de Servicios	4,980,052.87	3,706,947.69	6
<b>54</b>	<b>Ingresos de No Operación</b>	<b>302,437.00</b>	<b>365,252.31</b>	
<b>541</b>	<b>Intereses</b>	<b>0.00</b>	<b>4,800.00</b>	
5412	Intereses por Depósitos	0.00	4,800.00	7
<b>542</b>	<b>Alquileres</b>	<b>302,437.00</b>	<b>360,452.31</b>	
5421	Alquileres	302,437.00	360,452.31	8
<b>55</b>	<b>Donaciones y Transferencias</b>	<b>23,795,908.78</b>	<b>31,448,323.62</b>	
<b>553</b>	<b>Transferencias Corrientes</b>	<b>6,831,599.03</b>	<b>10,583,287.80</b>	
5531	Transferencias Corrientes del Sector Público	6,831,599.03	10,583,287.80	9
<b>554</b>	<b>Transferencias de Capital</b>	<b>16,964,309.75</b>	<b>20,865,035.82</b>	
5541	Transferencias de Capital Recibidas del Sector Público	16,964,309.75	20,865,035.82	10
<b>TOTAL INGRESOS CORRIENTES</b>		<b>64,450,320.77</b>	<b>63,956,282.83</b>	
<b>6</b>	<b>GASTOS</b>			
<b>61</b>	<b>Gastos de Consumo</b>	<b>50,234,252.29</b>	<b>45,983,190.12</b>	
<b>611</b>	<b>Servicios Personales</b>	<b>32,625,811.86</b>	<b>23,469,083.83</b>	
6111	Remuneraciones	32,625,811.86	23,469,083.83	11
<b>612</b>	<b>Servicios no Personales</b>	<b>16,490,536.71</b>	<b>21,169,645.76</b>	
6121	Servicios Básicos	584,328.02	568,542.26	12
6122	Alquileres y Derechos	83,536.58	63,997.00	13
6123	Mantenimiento y Reparación de Bienes	13,713,098.76	18,122,391.11	14
6124	Mantenimiento y Reparación de Maquinaria y Equipo	309,108.95	747,969.71	15
6125	Servicios Técnicos y Profesionales	956,825.16	575,778.27	16
6126	Servicios Comerciales y Financieros	297,579.59	445,380.55	17
6127	Pasajes, Viáticos y otros Gastos de Viaje	236,543.65	535,587.86	18
6129	Otros Servicios no Personales	309,516.00	109,999.00	19
<b>613</b>	<b>Materiales y Suministros</b>	<b>1,117,903.72</b>	<b>1,344,460.53</b>	
6131	Materiales y Suministros	923,660.72	1,073,852.29	20
6132	Materiales y Suministros Diversos	194,243.00	270,608.24	21
<b>63</b>	<b>Gastos Financieros de Largo Plazo</b>	<b>5,052.70</b>	<b>332,581.81</b>	
<b>632</b>	<b>Intereses de Préstamos Internos de Largo Plazo</b>	<b>5,052.70</b>	<b>332,581.81</b>	
6321	Intereses de Préstamos del Sector Privado de Largo Plazo	5,052.70	332,581.81	22
<b>64</b>	<b>Donaciones, Transferencias y Subsidios</b>	<b>14,162,833.39</b>	<b>13,786,109.31</b>	
<b>644</b>	<b>Transferencias de Capital</b>	<b>14,162,833.39</b>	<b>13,786,109.31</b>	
6441	Transferencias de Capital al Sector Público	2,106,594.12	3,514,269.38	23
6443	Transferencias de Capital al Sector Privado	12,056,239.27	10,271,839.93	24
<b>TOTAL GASTOS CORRIENTES</b>		<b>64,402,138.38</b>	<b>60,101,881.24</b>	
<b>71</b>	<b>Cuentas de Cierre</b>			
<b>711</b>	<b>RESUMEN DE INGRESOS Y GASTOS</b>	<b>48,182.39</b>	<b>3,854,401.59</b>	

FIRMA:

NOMBRE:

MARTHA MICHAELA PUENTES GARCIA  
ALCALDE MUNICIPAL

FIRMA:

NOMBRE:

TIRSA SARAHI LAINEZ CHAVEZ  
CONTADOR MUNICIPAL

Filtros Aplicados al Reporte Actual

Fecha Inicial: 01/01/2022

Fecha Final: 31/12/2022

0s+js/9Jmd88PbzTZRB30JZVCBWqWrvWjKWcpBEWat+KHU/nOVcy91qzJKMze+mCZ4wqTURYWQJH0UY7Catfwiusqj6L8R8/BzKk4E9BCaD+qeLCUBHP6aMXc  
ThZ6oi781PkEu+u9du4HPpLPL6hIT/B9Y3EFACOBq9i9qRZdpmbWhX5n dEc6B3le8PGc23BrWcoolAyzVkkQe/4P0i2sQzuivEyJ3Zij7bvUk5xqknx91YwQ==



# ***MUNICIPALIDAD DE ARENAL***



ARENAL, YORO  
EJERCICIO: 2022, CERRADO  
USUARIO: ELSA.MEJIA

Honduras, C.A.



Emisión: 31/1/2023  
Hora: 01:32 p.m.  
Pagina: 1 de 2

## Estado de Situación Financiera Comparativo

Al 31 de Diciembre del 2022

(Valores en Lempiras)

CUENTA CONTABLE	DESCRIPCIÓN	EJERCICIO ACTUAL Diciembre 2022	EJERCICIO ANTERIOR Diciembre 2021	NOTAS
<b>1000</b>	<b>ACTIVO</b>			
<b>1100</b>	<b>Activo Corriente</b>			
<b>1110</b>	<b>Efectivo y Equivalentes</b>	<b>2,379,231.77</b>	<b>2,782,654.17</b>	
1112	Bancos	2,379,231.77	2,782,654.17	1
<b>1130</b>	<b>Cuentas a Cobrar Corrientes</b>	<b>40,000.00</b>	<b>30,000.00</b>	
1136	Otros Anticipos	40,000.00	30,000.00	2
	<b>Total Activo Corriente</b>	<b>2,419,231.77</b>	<b>2,812,654.17</b>	
<b>1200</b>	<b>Activo no Corriente</b>			
<b>1230</b>	<b>Propiedad, Planta y Equipo No Concesionado</b>	<b>3,642,677.32</b>	<b>3,642,677.32</b>	
1231	Tierras y Terrenos	980,245.50	980,245.50	
1232	Edificios	2,662,431.82	2,662,431.82	
<b>1240</b>	<b>Maquinaria y Equipo</b>	<b>3,565,838.69</b>	<b>2,518,805.89</b>	
1241	Equipos de Oficina	385,311.87	362,810.77	3
1242	Equipos Médicos y Sanitarios	210,056.57	210,056.57	
1244	Equipos de Transporte	1,477,027.42	1,477,027.42	
1245	Equipos de Producción	1,051,032.80	54,000.00	4
1247	Equipos de Informática	442,410.03	414,911.13	5
<b>1260</b>	<b>Otros Bienes</b>	<b>27,816.75</b>	<b>27,816.75</b>	
1261	Equipo de Hogar/ Alojamiento	27,816.75	27,816.75	
<b>1270</b>	<b>Bienes en Dominio Público</b>	<b>41,505,519.45</b>	<b>41,505,519.45</b>	
1272	Obras Urbanísticas	40,159,121.93	40,159,121.93	
1273	Obras Hidráulicas	742,935.52	742,935.52	
1274	Carreteras, Calles y Puentes	603,462.00	603,462.00	
<b>1280</b>	<b>Construcciones</b>	<b>14,221,803.64</b>	<b>11,602,463.56</b>	
1281	Construcciones y Mejoras en Bienes de Dominio Privado	9,290,866.39	8,551,816.36	6
1282	Construcciones y Mejoras en Bienes de Dominio Público	4,930,937.25	3,050,647.20	7
	<b>Total Activo no Corriente</b>	<b>62,963,655.85</b>	<b>59,297,282.97</b>	
	<b>Total ACTIVO</b>	<b>65,382,887.62</b>	<b>62,109,937.14</b>	
<b>2000</b>	<b>PASIVO</b>			
<b>2100</b>	<b>Pasivo Corriente</b>			
<b>2110</b>	<b>Cuentas por Pagar</b>	<b>564,360.13</b>	<b>85,210.63</b>	
2111	Cuentas por Pagar	27,000.00	0.00	8
2112	Remuneraciones por Pagar	45,000.00	0.00	9
2113	Aportes y Retenciones por Pagar	68,486.82	64,973.63	10
2115	Donaciones, Transferencias y Subsidios por Pagar	403,636.31	0.00	11
2119	Otras Cuentas por Pagar	20,237.00	20,237.00	
	<b>Total Pasivo Corriente</b>	<b>564,360.13</b>	<b>85,210.63</b>	
	<b>Total PASIVO</b>	<b>564,360.13</b>	<b>85,210.63</b>	
<b>3000</b>	<b>PATRIMONIO</b>			
<b>3100</b>	<b>Hacienda Pública</b>			
<b>3140</b>	<b>Resultados</b>	<b>64,818,527.49</b>	<b>62,024,726.51</b>	
3141	Resultados Acumulados de Ejercicios Anteriores	61,618,630.39	59,655,507.12	12
3142	Resultados del Ejercicio	3,199,897.10	2,369,219.39	13
	<b>Total PATRIMONIO</b>	<b>64,818,527.49</b>	<b>62,024,726.51</b>	





Honduras, C.A.

ARENAL, YORO  
EJERCICIO: 2022, CERRADO  
USUARIO: ELSA.MEJIA



Emisión: 31/1/2023  
Hora: 01:32 p.m.  
Pagina: 2 de 2

## Estado de Situacion Financiera Comparativo

Al 31 de Diciembre del 2022  
(Valores en Lempiras)

CUENTA CONTABLE	DESCRIPCIÓN	EJERCICIO ACTUAL Diciembre 2022	EJERCICIO ANTERIOR Diciembre 2021	NOTAS
	<b>TOTAL PASIVO Y PATRIMONIO</b>	<b>65,382,887.62</b>	<b>62,109,937.14</b>	

FIRMA:

NOMBRE:

Carlos Alberto Zeñiga Lagos  
ALCALDE MUNICIPAL

FIRMA:

NOMBRE:

Elsa Marina Mejia Duarte  
CONTADOR MUNICIPAL

Filtros Aplicados al Reporte Actual

Fecha final: 31/12/2022

0s+js/j9Jmd+u0vkiyJIEOS+PsS0c2vEwDKbhr4SEwXLwvkHVrM+BTkU7CfhmyflwA8NLOPESgAQTwpgR2KUHLQGsNjeTDa7kQTHIVgX0KAqPVjRVZ90pOi4ITDepLGp



ARENAL, YORO  
EJERCICIO: 2022, CERRADO  
USUARIO: ELSA.MEJIA

Honduras, C.A.



Emisión: 31/01/2023  
Hora : 01:33 p.m.  
Pagina: 1 de 1

## Estado de Rendimiento Financiero Comparativo

Del 01 de Enero Al 31 de Diciembre de 2022

(Valores en Lempiras)

CUENTA CONTABLE	DESCRIPCIÓN	EJERCICIO ACTUAL Diciembre 2022	EJERCICIO ANTERIOR Diciembre 2021	NOTAS
<b>5</b>	<b>INGRESOS</b>			
<b>51</b>	<b>Ingresos Tributarios</b>	<b>1,014,996.36</b>	<b>836,607.86</b>	
<b>512</b>	<b>Impuestos Gobiernos Locales</b>	<b>1,014,996.36</b>	<b>836,607.86</b>	
5121	Impuestos Municipales	959,750.95	814,711.00	1
5122	Ingresos por Multas, Recargos e Intereses Moratorios Municipales	55,245.41	21,896.86	2
<b>52</b>	<b>Ingresos no Tributarios</b>	<b>222,300.66</b>	<b>1,044,895.75</b>	
<b>523</b>	<b>Ingresos no Tributarios de Gobiernos Locales</b>	<b>222,300.66</b>	<b>1,044,895.75</b>	
5232	Derechos	216,315.89	1,005,207.28	3
5234	Ingresos por Multas, Recargos e Intereses Moratorios Municipales	5,984.77	39,688.47	4
<b>53</b>	<b>Ingresos de Operación</b>	<b>186,932.70</b>	<b>118,970.00</b>	
<b>532</b>	<b>Venta de Servicios</b>	<b>186,932.70</b>	<b>118,970.00</b>	
5321	Venta de Servicios	186,932.70	118,970.00	5
<b>54</b>	<b>Ingresos de No Operación</b>	<b>5,397.69</b>	<b>0.00</b>	
<b>541</b>	<b>Intereses</b>	<b>5,397.69</b>	<b>0.00</b>	
5412	Intereses por Depósitos	5,397.69	0.00	6
<b>55</b>	<b>Donaciones y Transferencias</b>	<b>16,974,100.05</b>	<b>17,612,551.21</b>	
<b>553</b>	<b>Transferencias Corrientes</b>	<b>3,133,820.01</b>	<b>14,836,568.51</b>	
5531	Transferencias Corrientes del Sector Público	3,133,820.01	14,836,568.51	7
<b>554</b>	<b>Transferencias de Capital</b>	<b>13,840,280.04</b>	<b>2,775,982.70</b>	
5541	Transferencias de Capital Recibidas del Sector Público	12,535,280.04	2,125,982.70	8
5543	Transferencias de Capital Recibidas del Sector Privado	1,305,000.00	650,000.00	9
<b>TOTAL INGRESOS CORRIENTES</b>		<b>18,403,727.46</b>	<b>19,613,024.82</b>	
<b>6</b>	<b>GASTOS</b>			
<b>61</b>	<b>Gastos de Consumo</b>	<b>9,551,837.02</b>	<b>11,075,884.36</b>	
<b>611</b>	<b>Servicios Personales</b>	<b>3,918,610.00</b>	<b>4,460,675.33</b>	
6111	Remuneraciones	3,918,610.00	4,460,675.33	10
<b>612</b>	<b>Servicios no Personales</b>	<b>5,098,332.42</b>	<b>6,207,379.22</b>	
6121	Servicios Básicos	70,328.06	128,234.05	11
6122	Alquileres y Derechos	20,000.00	19,000.00	12
6123	Mantenimiento y Reparación de Bienes	4,323,516.67	5,300,576.69	13
6124	Mantenimiento y Reparación de Maquinaria y Equipo	25,191.69	76,850.48	14
6125	Servicios Técnicos y Profesionales	0.00	67,500.00	15
6126	Servicios Comerciales y Financieros	200,300.00	189,931.00	16
6127	Pasajes, Viáticos y otros Gastos de Viaje	322,136.00	368,430.00	17
6129	Otros Servicios no Personales	136,860.00	56,857.00	18
<b>613</b>	<b>Materiales y Suministros</b>	<b>534,894.60</b>	<b>407,829.81</b>	
6131	Materiales y Suministros	520,894.60	395,488.86	19
6132	Materiales y Suministros Diversos	14,000.00	12,340.95	20
<b>64</b>	<b>Donaciones, Transferencias y Subsidios</b>	<b>5,651,993.34</b>	<b>6,167,921.07</b>	
<b>644</b>	<b>Transferencias de Capital</b>	<b>5,651,993.34</b>	<b>6,167,921.07</b>	
6441	Transferencias de Capital al Sector Público	1,942,672.96	2,076,989.56	21
6443	Transferencias de Capital al Sector Privado	3,709,320.38	4,090,931.51	22
<b>TOTAL GASTOS CORRIENTES</b>		<b>15,203,830.36</b>	<b>17,243,805.43</b>	
<b>71</b>	<b>Cuentas de Cierre</b>			
<b>711</b>	<b>RESUMEN DE INGRESOS Y GASTOS</b>	<b>3,199,897.10</b>	<b>2,369,219.39</b>	

FIRMA:

NOMBRE:

Carlos Alberto Zuniga Lagós  
ALCALDE MUNICIPAL

FIRMA:

NOMBRE:

Elsa Marina Mejia Duarte  
CONTADOR MUNICIPAL

## Filtros Aplicados al Reporte Actual

Fecha Inicial: 01/01/2022

Fecha Final: 31/12/2022

0s+js/9Jmd+u0vkiJIEOS+PsS0c2vEwDKbhr4SEwXLwkhVrM+BTkU7CfhmyflwA8NLOPESgAQTwpgR2KUhDPFcDeQh1sxGqe5OUyzxTms/XJVDTKzBgyEu17  
nRySES3dBxuDKZB/EyMbUUVUD1cyt5/D+LgnN9LW3axXUrhY0JemYoZ abonAK8XvvK6AXzZM91dBbUnnkYDKPnq1rptX0skJkGG00pPIGZ43ww=

***MUNICIPALIDAD DE EL  
NEGRITO***





EL NEGRITO, YORO  
EJERCICIO: 2022, CERRADO  
USUARIO: SERVANDO.SORTO

Honduras, C.A.



Emisión: 24/1/2023  
Hora: 02:09 p.m.  
Pagina: 1 de 2

## Estado de Situación Financiera Comparativo

Al 31 de Diciembre del 2022

(Valores en Lempiras)

CUENTA CONTABLE	DESCRIPCIÓN	EJERCICIO ACTUAL Diciembre 2022	EJERCICIO ANTERIOR Diciembre 2021	NOTAS
<b>1000</b>	<b>ACTIVO</b>			
<b>1100</b>	<b>Activo Corriente</b>			
<b>1110</b>	<b>Efectivo y Equivalentes</b>	<b>10,396,532.65</b>	<b>6,957,779.73</b>	
1112	Bancos	10,396,532.65	6,957,779.73	1
	<b>Total Activo Corriente</b>	<b>10,396,532.65</b>	<b>6,957,779.73</b>	
<b>1200</b>	<b>Activo no Corriente</b>			
<b>1230</b>	<b>Propiedad, Planta y Equipo No Concesionado</b>	<b>7,988,041.21</b>	<b>7,988,041.21</b>	
1231	Tierras y Terrenos	3,128,909.31	3,128,909.31	
1232	Edificios	4,859,131.90	4,859,131.90	
<b>1240</b>	<b>Maquinaria y Equipo</b>	<b>8,464,270.08</b>	<b>7,999,548.23</b>	
1241	Equipos de Oficina	1,811,085.57	1,573,183.51	2
1242	Equipos Médicos y Sanitarios	127,424.05	127,424.05	
1243	Equipos Educativos y Recreativos	11,085.60	11,085.60	
1244	Equipos de Transporte	2,765,601.49	2,765,601.49	
1245	Equipos de Producción	2,264,902.38	2,264,902.38	
1246	Equipos de Comunicación	145,483.45	145,483.45	
1247	Equipos de Informática	1,338,687.54	1,111,867.75	3
<b>1260</b>	<b>Otros Bienes</b>	<b>171,853.90</b>	<b>167,661.83</b>	
1261	Equipo de Hogar/ Alojamiento	144,665.06	140,472.99	4
1262	Libros, Revistas y Otros Coleccionables	10,000.00	10,000.00	
1265	Herramientas Mayores	17,188.84	17,188.84	
<b>1270</b>	<b>Bienes en Dominio Público</b>	<b>9,000,000.00</b>	<b>9,000,000.00</b>	
1272	Obras Urbanísticas	9,000,000.00	9,000,000.00	
<b>1280</b>	<b>Construcciones</b>	<b>74,511,907.25</b>	<b>63,319,908.23</b>	
1281	Construcciones y Mejoras en Bienes de Dominio Privado	46,495,354.95	43,543,526.45	5
1282	Construcciones y Mejoras en Bienes de Dominio Público	28,016,552.30	19,776,381.78	6
<b>1290</b>	<b>Activos Intangibles</b>	<b>31,553.99</b>	<b>31,553.99</b>	
1291	Activos Intangibles	31,553.99	31,553.99	
	<b>Total Activo no Corriente</b>	<b>100,167,626.43</b>	<b>88,506,713.49</b>	
	<b>Total ACTIVO</b>	<b>110,564,159.08</b>	<b>95,464,493.22</b>	
<b>2000</b>	<b>PASIVO</b>			
<b>2100</b>	<b>Pasivo Corriente</b>			
<b>2110</b>	<b>Cuentas por Pagar</b>	<b>200,787.05</b>	<b>0.00</b>	
2111	Cuentas por Pagar	200,787.05	0.00	7
	<b>Total Pasivo Corriente</b>	<b>200,787.05</b>	<b>0.00</b>	
	<b>Total PASIVO</b>	<b>200,787.05</b>	<b>0.00</b>	
<b>3000</b>	<b>PATRIMONIO</b>			
<b>3100</b>	<b>Hacienda Pública</b>			
<b>3140</b>	<b>Resultados</b>	<b>110,363,372.03</b>	<b>95,464,493.22</b>	
3141	Resultados Acumulados de Ejercicios Anteriores	99,854,214.09	86,052,944.79	8
3142	Resultados del Ejercicio	10,509,157.94	9,411,548.43	9
	<b>Total PATRIMONIO</b>	<b>110,363,372.03</b>	<b>95,464,493.22</b>	



Honduras, C.A.

EL NEGRITO, YORO  
EJERCICIO: 2022, CERRADO  
USUARIO: SERVANDO.SORTO

## Estado de Situación Financiera Comparativo

Al 31 de Diciembre del 2022

(Valores en Lempiras)



Emisión: 24/1/2023

Hora: 02:09 p.m.

Página: 2 de 2

CUENTA CONTABLE	DESCRIPCIÓN	EJERCICIO ACTUAL Diciembre 2022	EJERCICIO ANTERIOR Diciembre 2021	NOTAS
	<b>TOTAL PASIVO Y PATRIMONIO</b>	<b>110,564,159.08</b>	<b>95,464,493.22</b>	

FIRMA:

NOMBRE:

Delvin Leonardo Salgado Fuentes

ALCALDE MUNICIPAL



FIRMA:

NOMBRE:

Servando Sorto Perez

CONTADOR MUNICIPAL



Filtros Aplicados al Reporte Actual

Fecha final: 31/12/2022

0s+js/j9Jmcxs+HhoOJdsu7Lxk15ktWyiGjMcvRj3GvLX75k9DmKYxzGZwEA7VPQM0Ktq8LKmmHZmCafjX5MmmW7dRYXtf8ewZz2IazCdbGZJggv/fi/80nfVbG8pDuBv6JT  
em64=





EL NEGRITO, YORO  
EJERCICIO: 2022, CERRADO  
USUARIO: SERVANDO.SORTO

Honduras, C.A.



Emisión: 24/01/2023

Hora : 02:13 p.m.

Pagina: 1 de 2

**Estado de Rendimiento Financiero Comparativo**

Del 01 de Enero Al 31 de Diciembre de 2022

(Valores en Lempiras)

CUENTA CONTABLE	DESCRIPCIÓN	EJERCICIO ACTUAL Diciembre 2022	EJERCICIO ANTERIOR Diciembre 2021	NOTAS
<b>5</b>	<b>INGRESOS</b>			
<b>51</b>	<b>Ingresos Tributarios</b>	<b>21,433,785.32</b>	<b>15,679,633.24</b>	
<b>512</b>	<b>Impuestos Gobiernos Locales</b>	<b>21,433,785.32</b>	<b>15,679,633.24</b>	
5121	Impuestos Municipales	20,108,227.56	15,151,022.99	1
5122	Ingresos por Multas, Recargos e Intereses Moratorios Municipales	1,325,557.76	528,610.25	2
<b>52</b>	<b>Ingresos no Tributarios</b>	<b>4,873,847.89</b>	<b>3,949,666.72</b>	
<b>521</b>	<b>Impuestos Indirectos</b>	<b>7,537.68</b>	<b>0.00</b>	
5216	Otros no Tributarios	7,537.68	0.00	3
<b>523</b>	<b>Ingresos no Tributarios de Gobiernos Locales</b>	<b>4,866,310.21</b>	<b>3,949,666.72</b>	
5231	Tasas	424,646.02	368,346.66	4
5232	Derechos	4,134,690.01	3,418,274.20	5
5234	Ingresos por Multas, Recargos e Intereses Moratorios Municipales	306,974.18	163,045.86	6
<b>53</b>	<b>Ingresos de Operación</b>	<b>749,139.21</b>	<b>454,718.70</b>	
<b>532</b>	<b>Venta de Servicios</b>	<b>749,139.21</b>	<b>454,718.70</b>	
5321	Venta de Servicios	749,139.21	454,718.70	7
<b>55</b>	<b>Donaciones y Transferencias</b>	<b>25,900,656.36</b>	<b>22,568,313.65</b>	
<b>551</b>	<b>Donaciones Corrientes</b>	<b>50,000.00</b>	<b>0.00</b>	
5513	Donaciones Corrientes del Sector Privado	50,000.00	0.00	8
<b>552</b>	<b>Donaciones de Capital</b>	<b>164,250.00</b>	<b>0.00</b>	
5522	Donaciones de Capital Recibidas del Sector Externo	47,250.00	0.00	9
5523	Donaciones de Capital Recibidas del Sector Privado	117,000.00	0.00	10
<b>553</b>	<b>Transferencias Corrientes</b>	<b>5,136,040.11</b>	<b>4,456,509.36</b>	
5531	Transferencias Corrientes del Sector Público	5,136,040.11	4,444,509.36	11
5533	Transferencias Corrientes del Sector Privado	0.00	12,000.00	12
<b>554</b>	<b>Transferencias de Capital</b>	<b>20,550,366.25</b>	<b>18,111,804.29</b>	
5541	Transferencias de Capital Recibidas del Sector Público	20,544,160.25	18,111,804.29	13
5543	Transferencias de Capital Recibidas del Sector Privado	6,206.00	0.00	14
<b>TOTAL INGRESOS CORRIENTES</b>		<b>52,957,428.78</b>	<b>42,652,332.31</b>	
<b>6</b>	<b>GASTOS</b>			
<b>61</b>	<b>Gastos de Consumo</b>	<b>34,180,793.55</b>	<b>26,436,533.68</b>	
<b>611</b>	<b>Servicios Personales</b>	<b>17,681,741.91</b>	<b>15,016,829.78</b>	
6111	Remuneraciones	17,681,741.91	15,016,829.78	15
<b>612</b>	<b>Servicios no Personales</b>	<b>15,589,493.02</b>	<b>10,699,975.68</b>	
6121	Servicios Básicos	481,396.32	339,807.45	16
6122	Alquileres y Derechos	137,986.19	183,986.09	17
6123	Mantenimiento y Reparación de Bienes	12,880,871.82	8,739,024.06	18
6124	Mantenimiento y Reparación de Maquinaria y Equipo	394,645.13	522,022.69	19
6125	Servicios Técnicos y Profesionales	445,200.00	244,800.00	20
6126	Servicios Comerciales y Financieros	291,508.10	208,899.41	21
6127	Pasajes, Viáticos y otros Gastos de Viaje	584,503.77	209,850.00	22
6128	Impuestos, Derechos, Tasas, Gastos Judiciales y Premios	29,860.00	15,162.00	23
6129	Otros Servicios no Personales	343,521.69	236,423.98	24
<b>613</b>	<b>Materiales y Suministros</b>	<b>909,558.62</b>	<b>719,728.22</b>	
6131	Materiales y Suministros	683,102.15	486,271.59	25
6132	Materiales y Suministros Diversos	226,456.47	233,456.63	26
<b>64</b>	<b>Donaciones, Transferencias y Subsidios</b>	<b>8,267,477.29</b>	<b>6,804,250.20</b>	
<b>642</b>	<b>Donaciones de Capital</b>	<b>45,445.00</b>	<b>0.00</b>	
6423	Donaciones de Capital al Sector Privado	45,445.00	0.00	27
<b>643</b>	<b>Transferencias Corrientes</b>	<b>188,020.30</b>	<b>0.00</b>	
6431	Transferencias Corrientes al Sector Público	114,000.00	0.00	28
6433	Transferencias Corrientes al Sector Privado	74,020.30	0.00	29
<b>644</b>	<b>Transferencias de Capital</b>	<b>8,034,011.99</b>	<b>6,804,250.20</b>	
6441	Transferencias de Capital al Sector Público	2,557,242.07	3,156,882.93	30
6443	Transferencias de Capital al Sector Privado	5,476,769.92	3,647,367.27	31
<b>TOTAL GASTOS CORRIENTES</b>		<b>42,448,270.84</b>	<b>33,240,783.88</b>	





EL NEGRITO, YORO  
EJERCICIO: 2022, CERRADO  
USUARIO: SERVANDO.SORTO

Honduras, C.A.



Emisión: 24/01/2023

Hora : 02:13 p.m.

Página: 2 de 2

## Estado de Rendimiento Financiero Comparativo

Del 01 de Enero Al 31 de Diciembre de 2022

(Valores en Lempiras)

CUENTA CONTABLE	DESCRIPCIÓN	EJERCICIO ACTUAL Diciembre 2022	EJERCICIO ANTERIOR Diciembre 2021	NOTAS
71	Cuentas de Cierre			
711	RESUMEN DE INGRESOS Y GASTOS	10,509,157.94	9,411,548.43	

FIRMA:

NOMBRE:

Delvin Leonardo Saldado Fuentes  
ALCALDE MUNICIPAL



FIRMA:

NOMBRE:

Servando Sorto Pérez  
CONTADOR MUNICIPAL



### Filtros Aplicados al Reporte Actual

Fecha Inicial: 01/01/2022

Fecha Final: 31/12/2022

0s+js/j9Jmcxs+HhoOJidsu7Lxk15ktWyiGjMevcRj3GvLX75kl9DmKYxzGZwEA7VPQM0Ktq8LKmmHZmCafjX5MmmW7dRYXtuNHWAz5dFsY6zfwQfK+qf+WibIQKA

t1X9LsgPff0z6xA1zBCUd5OJnitchGccthpSck3a+beoEo08A58l42r

12uPHXB4a6TDmCI4pjFgw9Y1gDhP9j4nm1BcYJhp+5QgwDHI9507rdA9sAfXDW4VijQEveKoXVgj

***MUNICIPALIDAD DE EL  
PROGRESO***

**NOMBRE DE LA INSTITUCION: ALCALDIA MUNICIPAL DE EL PROGRESO, YORO**  
**ESTADO DE SITUACIÓN FINANCIERA**  
**AL 31 DE DICIEMBRE DE 2022**  
**( Valores en lempiras )**

Cuenta Contable	Descripción	Ejercicio Actual 31 de diciembre 2022	Ejercicio Anterior 31 de diciembre 2021	Notas a los Estados Financieros
<b>1</b>	<b>ACTIVO</b>			
<b>11</b>	<b>Activo Corriente</b>			
<b>111</b>	<b>Efectivo y Equivalentes</b>	<b>53,675,050.30</b>	<b>57,772,466.24</b>	
<b>1112</b>	<b>Bancos</b>	<b>53,675,050.30</b>	<b>57,772,466.24</b>	
11127	Bancos Gobiernos Locales			Nota 1
<b>113</b>	<b>Cuentas a Cobrar Corrientes</b>	<b>1,251,703,015.43</b>	<b>1,171,834,499.76</b>	
<b>1131</b>	<b>Cuentas a Cobrar Corrientes</b>	<b>1,251,039,724.22</b>	<b>1,171,174,324.77</b>	Nota 2
11311	Cuentas a Cobrar Corrientes por Impuestos			
11316	Cuentas por Cobrar Corrientes	663,291.21	660,174.99	
<b>1136</b>	<b>Otros Anticipos</b>	<b>1,376,794.26</b>	<b>0.00</b>	
11361	Anticipos a Proveedores y Contratistas	1,376,794.26	0.00	Nota 3
	<b>TOTAL DEL ACTIVO CORRIENTE</b>	<b>1,306,754,859.99</b>	<b>1,229,606,966.00</b>	
<b>12</b>	<b>Activo no Corriente</b>			
<b>123</b>	<b>Propiedad, Planta y Equipo No Concesionado</b>	<b>289,698,824.18</b>	<b>249,735,519.30</b>	
<b>1231</b>	<b>Tierras y Terrenos</b>	<b>73,103,644.02</b>	<b>73,103,644.02</b>	
12311	Tierras y Terrenos	73,103,644.02	73,103,644.02	Nota 4
<b>1232</b>	<b>Edificios</b>	<b>216,569,779.91</b>	<b>176,606,475.03</b>	
12321	Edificios No Viviendas	216,569,779.91	176,606,475.03	Nota 5
<b>1235</b>	<b>Instalaciones</b>	<b>25,400.25</b>	<b>25,400.25</b>	
12351	Instalaciones	25,400.25	25,400.25	
<b>124</b>	<b>Maquinaria y Equipo</b>	<b>34,909,515.57</b>	<b>34,394,214.10</b>	
<b>1241</b>	<b>Equipos de Oficina</b>	<b>23,542,357.42</b>	<b>23,461,965.95</b>	
12411	Equipos de Oficina	23,542,357.42	23,461,965.95	Nota 6
<b>1244</b>	<b>Equipos de Transporte</b>	<b>11,367,158.15</b>	<b>10,932,248.15</b>	
12441	Equipos de Transporte	11,367,158.15	10,932,248.15	Nota 7
<b>126</b>	<b>Otros Bienes</b>	<b>191,313.00</b>	<b>191,313.00</b>	
<b>1265</b>	<b>Herramientas Mayores</b>	<b>191,313.00</b>	<b>191,313.00</b>	
12651	Herramientas Mayores	191,313.00	191,313.00	
<b>127</b>	<b>Bienes de Dominio Público</b>	<b>233,195,308.75</b>	<b>226,104,650.88</b>	
<b>1272</b>	<b>Obras Urbanísticas</b>	<b>7,682,901.15</b>	<b>592,243.28</b>	
12721	Obras Urbanísticas	7,682,901.15	592,243.28	Nota 8
<b>1273</b>	<b>Obras Hidráulicas</b>	<b>225,512,407.60</b>	<b>225,512,407.60</b>	
12731	Obras Hidráulicas	225,512,407.60	225,512,407.60	
	<b>TOTAL DEL ACTIVO NO CORRIENTE</b>	<b>557,994,961.50</b>	<b>510,425,697.28</b>	
	<b>TOTAL DEL ACTIVO</b>	<b>1,864,749,821.49</b>	<b>1,740,032,663.28</b>	
<b>2</b>	<b>PASIVO</b>			
<b>21</b>	<b>PASIVO CORRIENTE</b>			
<b>211</b>	<b>Cuentas por Pagar</b>	<b>119,597,891.39</b>	<b>89,604,188.29</b>	
<b>2111</b>	<b>Cuentas por Pagar</b>	<b>119,597,891.39</b>	<b>89,604,188.29</b>	
21112	Cuentas por Pagar Contratistas	119,597,891.39	89,604,188.29	Nota 9
	<b>TOTAL DEL PASIVO CORRIENTE</b>	<b>119,597,891.39</b>	<b>89,604,188.29</b>	
<b>22</b>	<b>Pasivo no Corriente</b>			
<b>222</b>	<b>Endeudamiento de Largo Plazo</b>	<b>12,043,968.87</b>	<b>15,167,316.87</b>	
<b>2222</b>	<b>Préstamos Internos del Sector Privado de Largo Plazo</b>	<b>3,527,700.00</b>	<b>6,651,048.00</b>	
22221	Préstamos Internos del Sector Privado de Largo Plazo	3,527,700.00	6,651,048.00	Nota 10
<b>2224</b>	<b>Deuda Pública Externa</b>	<b>8,516,268.87</b>	<b>8,516,268.87</b>	
22242	Préstamos del Sector Externo de Largo Plazo	8,516,268.87	8,516,268.87	
	<b>TOTAL DEL PASIVO NO CORRIENTE</b>	<b>12,043,968.87</b>	<b>15,167,316.87</b>	
	<b>TOTAL PASIVO</b>	<b>131,641,860.26</b>	<b>104,771,505.16</b>	
<b>3</b>	<b>PATRIMONIO</b>			
<b>314</b>	<b>Resultados</b>	<b>1,733,107,961.23</b>	<b>1,635,261,158.12</b>	
<b>3141</b>	<b>Resultados acumulados de ejercicios anteriores</b>	<b>1,713,424,494.49</b>	<b>1,651,339,012.48</b>	
31411	Resultados acumulados de ejercicios anteriores	1,713,424,494.49	1,651,339,012.48	Nota 11
<b>3142</b>	<b>Resultados del ejercicio</b>	<b>19,683,466.74</b>	<b>-16,077,854.36</b>	
31421	Resultados del ejercicio	19,683,466.74	-16,077,854.36	Nota 12
	<b>TOTAL PATRIMONIO</b>	<b>1,733,107,961.23</b>	<b>1,635,261,158.12</b>	
	<b>TOTAL DEL PASIVO Y PATRIMONIO</b>	<b>1,864,749,821.49</b>	<b>1,740,032,663.28</b>	
<b>4</b>	<b>Cuentas de Orden</b>			
<b>41</b>	<b>Cuentas de Orden Deudoras</b>			
<b>411</b>	<b>Avaes, Fianzas y Garantías</b>			
4111	Avaes, Fianzas y Garantías			
41111	Avaes, Fianzas y Garantías			
<b>42</b>	<b>Cuentas de Orden Acreedoras</b>			
<b>421</b>	<b>Avaes, Fianzas y Garantías</b>			
4211	Avaes, Fianzas y Garantías			
42111	Avaes, Fianzas y Garantías			

LUGAR Y FECHA: EL PROGRESO, YORO. 28 DE ENERO DEL 2023

FIRMA

NOMBRE: Alexander Lopez Orellana

MAXIMA AUTORIDAD INSTITUCIONAL

FIRMA

NOMBRE: Cesar Alberto Orellana Martinez

CONTADOR INSTITUCIONAL



**NOMBRE DE INSTITUCIÓN: ALCALDIA MUNICIPAL DE EL PROGRESO, YORO**  
**ESTADO DE RENDIMIENTO FINANCIERO**  
**DEL 01 DE ENERO AL 31 DE DICIEMBRE DE 2022**  
**( Valores en Lempiras )**

Cuenta Contable	Descripción	Ejercicio Actual 31 de diciembre de 2022	Ejercicio Anterior 31 de diciembre de 2021	Notas a los Estados Financieros
<b>5</b>	<b>INGRESOS</b>			
<b>51</b>	<b>Ingresos Tributarios</b>	<b>83,587,649.82</b>	<b>67,779,760.22</b>	<b>Nota 1</b>
<b>512</b>	<b>Impuestos Gobiernos Locales</b>	<b>83,587,649.82</b>	<b>67,779,760.22</b>	
5121	Impuestos Municipales	83,587,649.82	67,779,760.22	
51211	Industria, Comercio y Servicios	43,300,186.94	32,383,224.64	
51212	Sobre Bienes Inmuebles	26,212,222.91	22,275,861.34	
51213	Sobre Ingresos Personales	7,880,816.38	7,036,359.50	
51216	Impuesto Selectivo al Servicio de las Telecomunicaciones	6,194,423.59	6,084,314.74	
<b>52</b>	<b>Ingresos no Tributarios</b>	<b>221,181,047.41</b>	<b>167,753,896.12</b>	<b>Nota 2</b>
<b>523</b>	<b>Ingresos no Tributarios de Gobiernos Locales</b>	<b>221,181,047.41</b>	<b>167,753,896.12</b>	
<b>5231</b>	<b>Tasas</b>	<b>63,199,192.77</b>	<b>52,326,855.47</b>	
52311	Tasa Municipales	63,199,192.77	52,326,855.47	
<b>5232</b>	<b>Derechos</b>	<b>66,133,375.68</b>	<b>52,080,719.19</b>	
52321	Derechos Municipales	66,133,375.68	52,080,719.19	
<b>5233</b>	<b>Contribuciones</b>	<b>4,018,995.71</b>	<b>2,741,646.23</b>	
52331	Contribuciones por Mejoras	4,018,995.71	2,741,646.23	
<b>5234</b>	<b>Ingresos por Multas, Recargos e Intereses moratorios municipales</b>	<b>39,101,270.93</b>	<b>21,896,174.25</b>	
52341	Multas Municipales	7,850,391.76	5,915,279.62	
52342	Recargos municipales	30,758,261.13	15,662,865.52	
52343	Intereses moratorios municipales	492,618.04	318,029.11	
<b>5235</b>	<b>Otros Ingresos No Tributarios de Gobiernos Locales</b>	<b>48,728,212.32</b>	<b>38,708,500.98</b>	
52351	Otros Ingresos No Tributarios de Gobiernos Locales	48,728,212.32	38,708,500.98	
<b>53</b>	<b>Ingresos de Operación</b>	<b>556,755.71</b>	<b>442,670.76</b>	<b>Nota 3</b>
<b>531</b>	<b>Ingresos por Ventas</b>	<b>556,755.71</b>	<b>442,670.76</b>	
<b>5311</b>	<b>Venta de Bienes</b>	<b>556,755.71</b>	<b>442,670.76</b>	
53111	Venta de Bienes	556,755.71	442,670.76	
<b>54</b>	<b>Ingresos de No Operación</b>	<b>1,241,380.76</b>	<b>1,130,802.02</b>	<b>Nota 4</b>
<b>541</b>	<b>Intereses</b>	<b>1,070,926.53</b>	<b>937,852.02</b>	
<b>5412</b>	<b>Intereses por Depósitos</b>	<b>1,070,926.53</b>	<b>937,852.02</b>	
54121	Intereses por Depósitos	1,070,926.53	937,852.02	
<b>542</b>	<b>Alquileres</b>	<b>170,454.23</b>	<b>192,950.00</b>	
<b>5421</b>	<b>Alquileres</b>	<b>170,454.23</b>	<b>192,950.00</b>	
54211	Alquileres de Tierras y Terrenos	170,454.23	192,950.00	
<b>55</b>	<b>Donaciones y Transferencias</b>	<b>26,749,805.07</b>	<b>24,011,836.81</b>	<b>Nota 5</b>
<b>551</b>	<b>Donaciones Corrientes</b>	<b>138,000.00</b>	<b>1,684,040.00</b>	
<b>5513</b>	<b>Donaciones Corrientes del Sector Privado</b>	<b>138,000.00</b>	<b>1,684,040.00</b>	
55131	Donaciones Corrientes del Sector Privado	138,000.00	1,684,040.00	
<b>554</b>	<b>Transferencias de Capital</b>	<b>26,611,805.07</b>	<b>22,327,796.81</b>	
<b>5541</b>	<b>Transferencias de Capital Recibidas del Sector Publico</b>	<b>26,611,805.07</b>	<b>22,327,796.81</b>	
55411	Transferencias de Capital de la Administración Central	26,611,805.07	22,327,796.81	
	<b>TOTAL DE INGRESOS CORRIENTES</b>	<b>333,316,638.77</b>	<b>261,118,965.93</b>	
<b>6</b>	<b>GASTOS</b>			
<b>61</b>	<b>Gastos de Consumo</b>	<b>246,888,211.18</b>	<b>195,341,311.24</b>	<b>Nota 6</b>
<b>611</b>	<b>Servicios Personales</b>	<b>103,332,602.58</b>	<b>94,524,474.44</b>	
<b>6111</b>	<b>Remuneraciones</b>	<b>103,332,602.58</b>	<b>94,524,474.44</b>	
61111	Sueldos y Salarios	84,910,391.78	81,116,638.64	
61112	Contribuciones Patronales	3,812,440.71	3,009,565.51	
61113	Prestaciones Sociales	14,609,770.09	10,398,270.29	
<b>612</b>	<b>Servicios no Personales</b>	<b>133,440,404.76</b>	<b>91,827,594.02</b>	
<b>6121</b>	<b>Servicios Básicos</b>	<b>3,393,013.46</b>	<b>2,652,586.90</b>	
61211	Servicios Básicos	3,393,013.46	2,652,586.90	
<b>6122</b>	<b>Alquileres y Derechos</b>	<b>2,471,521.35</b>	<b>2,021,872.08</b>	
61221	Alquileres y Derechos	2,471,521.35	2,021,872.08	
<b>6123</b>	<b>Mantenimiento y Reparación de Bienes</b>	<b>82,280,969.55</b>	<b>48,440,807.16</b>	
61231	Mantenimiento y Reparación de Bienes	82,280,969.55	48,440,807.16	
<b>6124</b>	<b>Mantenimiento y Reparación de Maquinaria y Equipo</b>	<b>2,670,317.01</b>	<b>1,793,740.12</b>	
61241	Mantenimiento y Reparación de Maquinaria y Equipo	2,670,317.01	1,793,740.12	
<b>6125</b>	<b>Servicios Técnicos y Profesionales</b>	<b>3,112,881.21</b>	<b>2,923,310.44</b>	
61251	Servicios Técnicos y Profesionales	3,112,881.21	2,923,310.44	
<b>6126</b>	<b>Servicios Comerciales y Financieros</b>	<b>5,002,611.70</b>	<b>4,496,608.44</b>	
61261	Servicios Comerciales y Financieros	5,002,611.70	4,496,608.44	
<b>6127</b>	<b>Pasajes, Viáticos y otros Gastos de Viaje</b>	<b>168,233.90</b>	<b>85,814.84</b>	
61271	Pasajes, Viáticos y otros Gastos de Viaje	168,233.90	85,814.84	
<b>6128</b>	<b>Impuestos, Derechos, Tasas y Gastos Judiciales y Premios</b>	<b>320,471.20</b>	<b>135,544.28</b>	
61282	Derechos y Tasas	320,471.20	135,544.28	
<b>6129</b>	<b>Otros Servicios no Personales</b>	<b>34,020,385.38</b>	<b>29,277,309.76</b>	
61291	Otros Servicios no Personales	34,020,385.38	29,277,309.76	
<b>613</b>	<b>Materiales y Suministros</b>	<b>10,115,203.84</b>	<b>8,989,242.78</b>	
<b>6131</b>	<b>Materiales y Suministros</b>	<b>6,095,556.97</b>	<b>5,639,096.90</b>	
61311	Productos Alimenticios, Agropecuarios y Forestales	0.00	405,400.00	
61312	Textiles y Vestuarios	761,616.75	478,127.31	
61313	Productos de Papel, Cartón e Impresos	838,773.39	1,080,615.37	
61314	Productos de Cuero y Caucho	130,239.47	259,993.82	
61315	Productos Químicos	3,890,716.13	3,215,404.67	
61317	Productos Metálicos	443,003.22	199,555.73	
61318	Productos Minerales no Metálicos	31,208.01	0.00	
<b>6132</b>	<b>Materiales y Suministros Diversos</b>	<b>4,019,646.87</b>	<b>3,350,145.88</b>	
61321	Elementos de Limpieza y Aseo Personal	47,614.48	53,630.22	
61322	Útiles de Escritorio, Oficina y enseñanza	124,753.24	67,000.63	
61323	Útiles y Materiales Eléctricos	35,646.56	57,782.29	
61324	Utensilios de Cocina y Comedor	100.00	114.00	
61326	Repuestos y Accesorios	3,811,532.59	3,171,618.74	
<b>63</b>	<b>Gastos Financieros de Largo Plazo</b>	<b>554,795.11</b>	<b>1,043,925.60</b>	<b>Nota 7</b>
<b>632</b>	<b>Intereses de Préstamos Internos de Largo Plazo</b>	<b>554,795.11</b>	<b>1,043,925.60</b>	
<b>6321</b>	<b>Intereses de Préstamos del Sector Privado de Largo Plazo</b>	<b>554,795.11</b>	<b>1,043,925.60</b>	
63211	Intereses de Préstamos del Sector Privado de Largo Plazo	554,795.11	1,043,925.60	
<b>64</b>	<b>Donaciones, Transferencias y Subsidios</b>	<b>66,190,165.74</b>	<b>80,811,583.45</b>	<b>Nota 8</b>
<b>643</b>	<b>Transferencias Corrientes</b>	<b>6,733,505.37</b>	<b>6,118,495.27</b>	
<b>6431</b>	<b>Transferencias Corrientes al Sector Público</b>	<b>6,733,505.37</b>	<b>6,118,495.27</b>	
64311	Transferencias Corrientes a la Administración Central	6,733,505.37	6,118,495.27	
<b>644</b>	<b>Transferencias de Capital</b>	<b>59,456,660.37</b>	<b>74,693,088.18</b>	

NOMBRE DE INSTITUCIÓN: ALCALDIA MUNICIPAL DE EL PROGRESO, YORO  
ESTADO DE RENDIMIENTO FINANCIERO  
DEL 01 DE ENERO AL 31 DE DICIEMBRE DE 2022  
( Valores en Lempiras )

Cuenta Contable	Descripción	Ejercicio Actual 31 de diciembre de 2022	Ejercicio Anterior 31 de diciembre de 2021	Notas a los Estados Financieros
6441	Transferencias de Capital al Sector Público	27,823,694.47	38,981,555.24	
64411	Transferencias de Capital a la Administración Central	27,823,694.47	38,981,555.24	
6443	Transferencias de Capital al Sector Privado	31,632,965.90	35,711,532.94	
64433	Transferencias de Capital para Prestaciones de Asistencia Social	31,632,965.90	35,711,532.94	
	<b>TOTAL DE GASTOS CORRIENTES</b>	<b>313,633,172.03</b>	<b>277,196,820.29</b>	
71	Cuentas de Cierre			
7111	<b>RESUMEN DE INGRESOS Y GASTOS</b>	<b>19,683,466.74</b>	<b>-16,077,854.36</b>	

FIRMA

NOMBRE: Alexander López Orellana

MAXIMA AUTORIDAD INSTITUCIONAL



Lugar y Fecha: EL PROGRESO, YORO. 28 DE ENERO DEL 2023

FIRMA

NOMBRE : Cesar Alberto Orellana Martinez

CONTADOR INSTITUCIONAL



# ***MUNICIPALIDAD DE MORAZÁN***





MORAZÁN, YORO  
EJERCICIO: 2022, CERRADO  
USUARIO: LILIAN.VALLECILLO

Honduras, C.A.



Emisión: 19/1/2023  
Hora: 01:07 p.m.  
Pagina: 1 de 1

## Estado de Situación Financiera Comparativo

Al 31 de Diciembre del 2022

(Valores en Lempiras)

CUENTA CONTABLE	DESCRIPCIÓN	EJERCICIO ACTUAL Diciembre 2022	EJERCICIO ANTERIOR Diciembre 2021	NOTAS
<b>1000</b>	<b>ACTIVO</b>			
<b>1100</b>	<b>Activo Corriente</b>			
<b>1110</b>	<b>Efectivo y Equivalentes</b>	<b>23,203,783.69</b>	<b>12,111,066.46</b>	
1112	Bancos	23,203,783.69	12,111,066.46	1
	<b>Total Activo Corriente</b>	<b>23,203,783.69</b>	<b>12,111,066.46</b>	
<b>1200</b>	<b>Activo no Corriente</b>			
<b>1230</b>	<b>Propiedad, Planta y Equipo No Concesionado</b>	<b>6,075,968.52</b>	<b>6,075,968.52</b>	
1231	Tierras y Terrenos	1,798,613.80	1,798,613.80	
1232	Edificios	4,277,354.72	4,277,354.72	
<b>1240</b>	<b>Maquinaria y Equipo</b>	<b>6,194,825.61</b>	<b>6,100,836.08</b>	
1241	Equipos de Oficina	794,033.12	775,069.62	2
1243	Equipos Educativos y Recreativos	11,000.00	11,000.00	
1244	Equipos de Transporte	1,519,043.15	1,511,062.15	3
1245	Equipos de Producción	3,178,010.00	3,178,010.00	
1246	Equipos de Comunicación	163,845.76	163,845.76	
1247	Equipos de Informática	528,893.58	461,848.55	4
<b>1260</b>	<b>Otros Bienes</b>	<b>30,990.76</b>	<b>30,990.76</b>	
1261	Equipo de Hogar/ Alojamiento	25,274.00	25,274.00	
1265	Herramientas Mayores	5,716.76	5,716.76	
<b>1280</b>	<b>Construcciones</b>	<b>60,457,212.45</b>	<b>53,483,297.67</b>	
1281	Construcciones y Mejoras en Bienes de Dominio Privado	13,526,729.49	13,173,527.04	5
1282	Construcciones y Mejoras en Bienes de Dominio Público	46,930,482.96	40,309,770.63	6
	<b>Total Activo no Corriente</b>	<b>72,758,997.34</b>	<b>65,691,093.03</b>	
	<b>Total ACTIVO</b>	<b>95,962,781.03</b>	<b>77,802,159.49</b>	
<b>3000</b>	<b>PATRIMONIO</b>			
<b>3100</b>	<b>Hacienda Pública</b>			
<b>3140</b>	<b>Resultados</b>	<b>95,962,781.03</b>	<b>77,802,159.49</b>	
3141	Resultados Acumulados de Ejercicios Anteriores	81,632,140.75	72,470,994.33	7
3142	Resultados del Ejercicio	14,330,640.28	5,331,165.16	8
	<b>Total PATRIMONIO</b>	<b>95,962,781.03</b>	<b>77,802,159.49</b>	
	<b>TOTAL PASIVO Y PATRIMONIO</b>	<b>95,962,781.03</b>	<b>77,802,159.49</b>	

FIRMA:

NOMBRE:

DENIS MAURICIO FUENTES MANDAL  
ALCALDE MUNICIPAL

FIRMA:

NOMBRE:

LILIAN GABRIELA VALLECILLO CANALES  
CONTADOR MUNICIPAL

Filtros Aplicados al Reporte Actual

Fecha final: 31/12/2022

0s+js/f9JmcM1Rf5XYvyQTUq/dr/GJ+aEuqoJj2ZfeOqXrk6peTWOFDrSWmDxCOSUml5jtoqfCZII/1dE4XrLfpYPnx5GR1Gml3D1Du9bwp7lpschkfKA85fqgEZY7mtXwqFL QLfw=



MORAZÁN, YORO  
EJERCICIO: 2022, CERRADO  
USUARIO: LILIAN.VALLECILLO

Honduras, C.A.



Emisión: 19/01/2023

Hora : 01:10 p.m.

Pagina: 1 de 1

**Estado de Rendimiento Financiero Comparativo**

Del 01 de Enero Al 31 de Diciembre de 2022

(Valores en Lempiras)

CUENTA CONTABLE	DESCRIPCIÓN	EJERCICIO ACTUAL Diciembre 2022	EJERCICIO ANTERIOR Diciembre 2021	NOTAS
<b>5</b>	<b>INGRESOS</b>			
<b>51</b>	<b>Ingresos Tributarios</b>	<b>10,872,891.43</b>	<b>8,398,592.92</b>	
<b>512</b>	<b>Impuestos Gobiernos Locales</b>	<b>10,872,891.43</b>	<b>8,398,592.92</b>	
5121	Impuestos Municipales	9,859,826.82	7,997,080.53	1
5122	Ingresos por Multas, Recargos e Intereses Moratorios Municipales	1,013,064.61	401,512.39	2
<b>52</b>	<b>Ingresos no Tributarios</b>	<b>4,784,363.56</b>	<b>3,878,439.55</b>	
<b>523</b>	<b>Ingresos no Tributarios de Gobiernos Locales</b>	<b>4,784,363.56</b>	<b>3,878,439.55</b>	
5231	Tasas	47,960.00	37,220.00	3
5232	Derechos	4,691,778.50	3,793,571.97	4
5234	Ingresos por Multas, Recargos e Intereses Moratorios Municipales	44,625.06	47,647.58	5
<b>53</b>	<b>Ingresos de Operación</b>	<b>390,855.62</b>	<b>377,230.24</b>	
<b>531</b>	<b>Ingresos por Ventas</b>	<b>4,000.00</b>	<b>5,000.00</b>	
5311	Venta de Bienes	4,000.00	5,000.00	6
<b>532</b>	<b>Venta de Servicios</b>	<b>386,855.62</b>	<b>372,230.24</b>	
5321	Venta de Servicios	386,855.62	372,230.24	7
<b>54</b>	<b>Ingresos de No Operación</b>	<b>754,155.02</b>	<b>701,417.66</b>	
<b>541</b>	<b>Intereses</b>	<b>313,553.02</b>	<b>304,167.56</b>	
5412	Intereses por Depósitos	313,553.02	304,167.56	8
<b>542</b>	<b>Alquileres</b>	<b>440,602.00</b>	<b>397,250.10</b>	
5421	Alquileres	440,602.00	397,250.10	9
<b>55</b>	<b>Donaciones y Transferencias</b>	<b>49,712,631.12</b>	<b>46,603,157.39</b>	
<b>553</b>	<b>Transferencias Corrientes</b>	<b>5,311,697.57</b>	<b>5,637,592.16</b>	
5531	Transferencias Corrientes del Sector Público	5,311,697.57	5,637,592.16	10
<b>554</b>	<b>Transferencias de Capital</b>	<b>44,400,933.55</b>	<b>40,965,565.23</b>	
5541	Transferencias de Capital Recibidas del Sector Público	44,222,038.16	40,877,541.52	11
5543	Transferencias de Capital Recibidas del Sector Privado	178,895.39	88,023.71	12
<b>TOTAL INGRESOS CORRIENTES</b>		<b>66,514,896.75</b>	<b>59,958,837.76</b>	
<b>6</b>	<b>GASTOS</b>			
<b>61</b>	<b>Gastos de Consumo</b>	<b>18,910,820.03</b>	<b>19,015,723.53</b>	
<b>611</b>	<b>Servicios Personales</b>	<b>10,485,496.14</b>	<b>8,717,263.79</b>	
6111	Remuneraciones	10,485,496.14	8,717,263.79	13
<b>612</b>	<b>Servicios no Personales</b>	<b>7,213,748.92</b>	<b>9,637,050.80</b>	
6121	Servicios Básicos	289,540.22	264,674.21	14
6122	Alquileres y Derechos	53,617.60	55,431.49	15
6123	Mantenimiento y Reparación de Bienes	6,318,108.40	8,805,487.98	16
6124	Mantenimiento y Reparación de Maquinaria y Equipo	3,507.50	166,949.85	17
6125	Servicios Técnicos y Profesionales	122,000.00	15,500.00	18
6126	Servicios Comerciales y Financieros	175,398.54	190,141.78	19
6127	Pasajes, Viáticos y otros Gastos de Viaje	88,449.72	56,397.56	20
6129	Otros Servicios no Personales	163,126.94	82,467.93	21
<b>613</b>	<b>Materiales y Suministros</b>	<b>1,211,574.97</b>	<b>661,408.94</b>	
6131	Materiales y Suministros	689,474.65	474,448.43	22
6132	Materiales y Suministros Diversos	522,100.32	186,960.51	23
<b>64</b>	<b>Donaciones, Transferencias y Subsidios</b>	<b>33,273,436.44</b>	<b>35,611,949.07</b>	
<b>643</b>	<b>Transferencias Corrientes</b>	<b>22,300.00</b>	<b>34,738.00</b>	
6433	Transferencias Corrientes al Sector Privado	22,300.00	34,738.00	24
<b>644</b>	<b>Transferencias de Capital</b>	<b>33,251,136.44</b>	<b>35,577,211.07</b>	
6441	Transferencias de Capital al Sector Público	25,230,838.71	26,225,457.92	25
6443	Transferencias de Capital al Sector Privado	8,020,297.73	9,351,753.15	26
<b>TOTAL GASTOS CORRIENTES</b>		<b>52,184,256.47</b>	<b>54,627,672.60</b>	
<b>71</b>	<b>Cuentas de Cierre</b>			
<b>711</b>	<b>RESUMEN DE INGRESOS Y GASTOS</b>	<b>14,330,640.28</b>	<b>5,331,165.16</b>	

FIRMA:

NOMBRE:

DENIS MAURICIO FUENTES HANDAL

ALCALDE MUNICIPAL

FIRMA:

NOMBRE:

LILIAN GABRIELA VALLECILLO CANALES

CONTADOR MUNICIPAL

Filtros Aplicados al Reporte Actual

Fecha Inicial: 01/01/2022

Fecha Final: 31/12/2022

0s+jsf9JmcM1Rt5XyYvQTUq/dr/GJ+aEuqoJj2ZfeOqXrK6peTWOFDrSWmDxCOSUmI5jtoqfCZII/1dE4XrLpYPnx5GR166sbXFt5U/z15R8RvtOZFfkoxrguBJQyeTU  
ERd5orBqzq6Xf4EL6efzhb1UuACYjuUjQ2/w082IVn0vR93V xVEYoc8o1MrW9XHUFMMESGo+zRW79vx+V2VqBisixSyTOUgI6i3qnDP2Y91/mXHoheWEtcouyV

# ***MUNICIPALIDAD DE OLANCHITO***





OLANCHITO, YORO  
EJERCICIO: 2022, CERRADO  
USUARIO: ALEYDA.MURILLO

Honduras, C.A.



Emisión: 31/1/2023  
Hora: 09:53 a.m.  
Pagina: 1 de 2

## Estado de Situación Financiera Comparativo

Al 31 de Diciembre del 2022

(Valores en Lempiras)

CUENTA CONTABLE	DESCRIPCIÓN	EJERCICIO ACTUAL Diciembre 2022	EJERCICIO ANTERIOR Diciembre 2021	NOTAS
<b>1000</b>	<b>ACTIVO</b>			
<b>1100</b>	<b>Activo Corriente</b>			
<b>1110</b>	<b>Efectivo y Equivalentes</b>	<b>2,854,508.78</b>	<b>3,684,647.51</b>	
1112	Bancos	2,854,508.78	3,684,647.51	1
	<b>Total Activo Corriente</b>	<b>2,854,508.78</b>	<b>3,684,647.51</b>	
<b>1200</b>	<b>Activo no Corriente</b>			
<b>1230</b>	<b>Propiedad, Planta y Equipo No Concesionado</b>	<b>53,253,877.94</b>	<b>50,839,933.20</b>	
1231	Tierras y Terrenos	16,350,482.64	16,152,997.64	2
1232	Edificios	36,903,395.30	34,686,935.56	3
<b>1240</b>	<b>Maquinaria y Equipo</b>	<b>27,778,029.24</b>	<b>15,866,763.40</b>	
1241	Equipos de Oficina	3,875,578.06	3,694,305.04	4
1242	Equipos Médicos y Sanitarios	242,417.63	242,417.63	
1243	Equipos Educativos y Recreativos	7,530.00	7,530.00	
1244	Equipos de Transporte	2,063,429.24	1,952,199.22	5
1245	Equipos de Producción	17,693,018.91	6,074,256.11	6
1246	Equipos de Comunicación	171,116.92	171,116.92	
1247	Equipos de Informática	2,727,844.48	2,727,844.48	
1248	Equipos de Seguridad	997,094.00	997,094.00	
<b>1260</b>	<b>Otros Bienes</b>	<b>1,383,581.30</b>	<b>1,381,231.30</b>	
1261	Equipo de Hogar/ Alojamiento	212,793.22	212,793.22	
1262	Libros, Revistas y Otros Coleccionables	73,695.08	73,695.08	
1265	Herramientas Mayores	1,097,093.00	1,094,743.00	7
<b>1270</b>	<b>Bienes en Dominio Público</b>	<b>248,480,854.03</b>	<b>238,614,891.44</b>	
1272	Obras Urbanísticas	37,777,261.81	37,777,261.81	
1273	Obras Hidráulicas	119,715,283.05	110,643,192.59	8
1274	Carreteras, Calles y Puentes	90,988,309.17	90,194,437.04	9
<b>1280</b>	<b>Construcciones</b>	<b>20,636,316.21</b>	<b>20,987,011.98</b>	
1281	Construcciones y Mejoras en Bienes de Dominio Privado	16,079,841.00	15,475,754.30	10
1282	Construcciones y Mejoras en Bienes de Dominio Público	4,556,475.21	5,511,257.68	11
	<b>Total Activo no Corriente</b>	<b>351,532,658.72</b>	<b>327,689,831.32</b>	
	<b>Total ACTIVO</b>	<b>354,387,167.50</b>	<b>331,374,478.83</b>	
<b>2000</b>	<b>PASIVO</b>			
<b>2200</b>	<b>Pasivo no Corriente</b>			
<b>2220</b>	<b>Endeudamiento de Largo Plazo</b>	<b>10,273,974.05</b>	<b>0.00</b>	
2222	Préstamos Internos del Sector Privado de Largo Plazo	10,273,974.05	0.00	12
	<b>Total Pasivo no Corriente</b>	<b>10,273,974.05</b>	<b>0.00</b>	
	<b>Total PASIVO</b>	<b>10,273,974.05</b>	<b>0.00</b>	
<b>3000</b>	<b>PATRIMONIO</b>			
<b>3100</b>	<b>Hacienda Pública</b>			
<b>3140</b>	<b>Resultados</b>	<b>344,113,193.45</b>	<b>331,374,478.83</b>	
3141	Resultados Acumulados de Ejercicios Anteriores	353,323,137.31	339,896,568.30	13
3142	Resultados del Ejercicio	-9,209,943.86	-8,522,089.47	14
	<b>Total PATRIMONIO</b>	<b>344,113,193.45</b>	<b>331,374,478.83</b>	



Honduras, C.A.

OLANCHITO, YORO  
EJERCICIO: 2022, CERRADO  
USUARIO: ALEYDA.MURILLO



Emisión: 31/1/2023  
Hora: 09:53 a.m.  
Pagina: 2 de 2

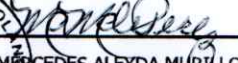
## Estado de Situación Financiera Comparativo

Al 31 de Diciembre del 2022

(Valores en Lempiras)

CUENTA CONTABLE	DESCRIPCIÓN	EJERCICIO ACTUAL Diciembre 2022	EJERCICIO ANTERIOR Diciembre 2021	NOTAS
	<b>TOTAL PASIVO Y PATRIMONIO</b>	<b>354,387,167.50</b>	<b>331,374,478.83</b>	

FIRMA:   
NOMBRE: JUAN CARLOS MEDINA PUERTO  
ALCALDE MUNICIPAL

FIRMA:   
NOMBRE: MERCEDES ALEYDA MURILLO RODRIGUEZ  
CONTADOR MUNICIPAL

Filtros Aplicados al Reporte Actual

Fecha final: 31/12/2022

0s+js/f9JmeJeiXXCMgVSkAgvLB+cE9HOjGrLqOLf2zyqvQOArElbSdupMN2zw/efuYJNbEYQ2kjKepqW0UJH0JgKoRXUA2H1aQdj9wOouPARyCM2pVvc4vPIRAs+Iff2ACWYgl  
IDxg=





OLANCHITO, YORO  
EJERCICIO: 2022, CERRADO  
USUARIO: ALEYDA.MURILLO

Honduras, C.A.



Emisión: 31/01/2023

Hora : 09:55 a.m.

Pagina: 1 de 1

## Estado de Rendimiento Financiero Comparativo

Del 01 de Enero Al 31 de Diciembre de 2022

(Valores en Lempiras)

CUENTA CONTABLE	DESCRIPCIÓN	EJERCICIO ACTUAL Diciembre 2022	EJERCICIO ANTERIOR Diciembre 2021	NOTAS
<b>5</b>	<b>INGRESOS</b>			
<b>51</b>	<b>Ingresos Tributarios</b>			
<b>512</b>	<b>Impuestos Gobiernos Locales</b>			
5121	Impuestos Municipales	38,423,589.55	30,235,408.20	
5122	Ingresos por Multas, Recargos e Intereses Moratorios Municipales	38,225,248.54	30,207,921.49	1
<b>52</b>	<b>Ingresos no Tributarios</b>			
<b>523</b>	<b>Ingresos no Tributarios de Gobiernos Locales</b>			
5231	Tasas	198,341.01	27,486.71	2
5232	Derechos	15,032,313.50	14,342,417.61	
5234	Ingresos por Multas, Recargos e Intereses Moratorios Municipales	15,032,313.50	14,342,417.61	
<b>53</b>	<b>Ingresos de Operación</b>			
<b>531</b>	<b>Ingresos por Ventas</b>			
5311	Venta de Bienes	2,783,257.98	2,436,737.37	3
532	Venta de Servicios	11,955,532.74	11,540,944.28	4
5321	Venta de Servicios	293,522.78	364,735.96	5
<b>54</b>	<b>Ingresos de No Operación</b>			
<b>541</b>	<b>Intereses</b>			
5412	Intereses por Depósitos	12,287,263.34	11,302,582.12	
<b>542</b>	<b>Alquileres</b>			
5421	Alquileres	1,000.00	8,127.22	6
<b>55</b>	<b>Donaciones y Transferencias</b>			
<b>552</b>	<b>Donaciones de Capital</b>			
5523	Donaciones de Capital Recibidas del Sector Privado	1,000.00	8,127.22	7
<b>553</b>	<b>Transferencias Corrientes</b>			
5531	Transferencias Corrientes del Sector Público	12,286,263.34	11,294,454.90	
<b>554</b>	<b>Transferencias de Capital</b>			
5541	Transferencias de Capital Recibidas del Sector Público	651,586.63	806,255.88	
5543	Transferencias de Capital Recibidas del Sector Privado	51,713.15	166,260.96	8
		51,713.15	166,260.96	
		599,873.48	639,994.92	9
		599,873.48	639,994.92	
		35,823,486.14	31,288,569.98	
		405,000.00	637,857.00	10
		405,000.00	637,857.00	
		7,040,659.35	6,067,213.03	11
		7,040,659.35	6,067,213.03	
		28,377,826.79	24,583,499.95	12
		28,162,637.22	24,522,515.01	13
		215,189.57	60,984.94	
	<b>TOTAL INGRESOS CORRIENTES</b>	<b>102,218,239.1</b>	<b>87,975,233.79</b>	
<b>6</b>	<b>GASTOS</b>			
<b>61</b>	<b>Gastos de Consumo</b>			
<b>611</b>	<b>Servicios Personales</b>			
6111	Remuneraciones	70,251,544.56	61,237,188.76	
<b>612</b>	<b>Servicios no Personales</b>			
6121	Servicios Básicos	44,043,142.84	33,860,018.04	14
6122	Mantenimiento y Reparación de Bienes	44,043,142.84	33,860,018.04	
6123	Mantenimiento y Reparación de Maquinaria y Equipo	25,636,870.38	26,817,557.68	15
6124	Servicios Técnicos y Profesionales	543,433.81	701,792.58	16
6125	Servicios Comerciales y Financieros	22,759,155.72	22,664,014.06	17
6126	Pasajes, Viáticos y otros Gastos de Viaje	82,988.36	75,933.76	18
6127	Impuestos, Derechos, Tasas, Gastos Judiciales y Premios	0.00	26,663.00	19
6128	Otros Servicios no Personales	1,819,782.26	3,076,722.56	20
6129	Materiales y Suministros	326,510.23	252,546.37	21
613	Materiales y Suministros	5,000.00	11,030.35	22
6131	Materiales y Suministros	100,000.00	8,855.00	23
6132	Materiales y Suministros Diversos	571,531.34	559,613.04	24
<b>64</b>	<b>Donaciones, Transferencias y Subsidios</b>			
<b>643</b>	<b>Transferencias Corrientes</b>			
6431	Transferencias Corrientes al Sector Público	41,176,638.46	35,260,134.50	
<b>644</b>	<b>Transferencias de Capital</b>			
6441	Transferencias de Capital al Sector Público	16,145.00	4,068.65	25
6443	Transferencias de Capital al Sector Privado	16,145.00	4,068.65	
		41,160,493.46	35,256,065.85	26
		0.00	97,664.94	27
		41,160,493.46	35,158,400.91	
	<b>TOTAL GASTOS CORRIENTES</b>	<b>111,428,183.0</b>	<b>96,497,323.26</b>	
<b>7</b>	<b>Cuentas de Cierre</b>			
<b>71</b>	<b>RESUMEN DE INGRESOS Y GASTOS</b>			
		<b>-9,209,943.86</b>	<b>-8,522,089.47</b>	



Filtros Aplicados al Reporte Actual

Fecha Inicial: 01/01/2022

Fecha Final: 31/12/2022

0s+js/9jmeJgXXCMgVSkAgvLB+cE9H0jGrLqOLF2zyqvQOARlBsdupMN2zw/efuYJNbEYQ2kjKepqW0UJH0JgKoRXUA2H6iY56SsM1e4ZZW+q2eEaMbGWgLG4  
kyvhe1eyL9uPPdov6RdPnAKEux1eZQezYWA2ENCmftT9XMDihCVIFK9C  
2aq39ThNZVWxxYJ8WvRDY9+TkKEOEszZhd4GazHMqOGCg7mHJy+HsOs0luqUVpQy8teVD7Lq/F0

31/01/2023 09:55:54 a.m.

FIRMA:   
NOMBRE: MERCEDES ALEYDA MURILLO RODRIGUEZ  
CONTADOR MUNICIPAL

FIRMA:   
NOMBRE: JUAN CARLOS MOLINA PUERTO  
ALCALDE MUNICIPAL



# ***MUNICIPALIDAD DE SANTA RITA***



SANTA RITA, YORO  
EJERCICIO: 2022, CERRADO  
USUARIO: JOSE.CALDERON

Honduras, C.A.



SAMI

Emisión: 19/1/2023

Hora: 08:09 a.m.

Pagina: 1 de 1

## Estado de Situación Financiera Comparativo

Al 31 de Diciembre del 2022

(Valores en Lempiras)

CUENTA CONTABLE	DESCRIPCIÓN	EJERCICIO ACTUAL Diciembre 2022	EJERCICIO ANTERIOR Diciembre 2021	NOTAS
<b>1000</b>	<b>ACTIVO</b>			
<b>1100</b>	<b>Activo Corriente</b>			
<b>1110</b>	<b>Efectivo y Equivalentes</b>	<b>8,497,101.73</b>	<b>5,107,208.74</b>	
<b>1112</b>	Bancos	8,497,101.73	5,107,208.74	1
<b>1130</b>	<b>Cuentas a Cobrar Corrientes</b>	<b>12,000.00</b>	<b>12,000.00</b>	
<b>1136</b>	Otros Anticipos	12,000.00	12,000.00	
	<b>Total Activo Corriente</b>	<b>8,509,101.73</b>	<b>5,119,208.74</b>	
<b>1200</b>	<b>Activo no Corriente</b>			
<b>1230</b>	<b>Propiedad, Planta y Equipo No Concesionado</b>	<b>34,625,585.93</b>	<b>34,625,585.93</b>	
<b>1231</b>	Tierras y Terrenos	13,753,358.05	13,753,358.05	
<b>1232</b>	Edificios	20,872,227.88	20,872,227.88	
<b>1240</b>	<b>Maquinaria y Equipo</b>	<b>7,360,765.49</b>	<b>6,790,599.03</b>	
<b>1241</b>	Equipos de Oficina	762,981.39	622,413.29	2
<b>1242</b>	Equipos Médicos y Sanitarios	471,844.35	471,844.35	
<b>1243</b>	Equipos Educativos y Recreativos	838,846.53	522,307.53	3
<b>1244</b>	Equipos de Transporte	1,122,566.92	1,122,566.92	
<b>1245</b>	Equipos de Producción	2,849,588.76	2,849,588.76	
<b>1246</b>	Equipos de Comunicación	42,446.70	42,446.70	
<b>1247</b>	Equipos de Informática	1,235,141.24	1,122,081.88	4
<b>1248</b>	Equipos de Seguridad	37,349.60	37,349.60	
<b>1260</b>	<b>Otros Bienes</b>	<b>147,055.98</b>	<b>144,679.98</b>	
<b>1261</b>	Equipo de Hogar/ Alojamiento	64,414.12	64,414.12	
<b>1265</b>	Herramientas Mayores	82,641.86	80,265.86	5
<b>1280</b>	<b>Construcciones</b>	<b>46,623,792.48</b>	<b>40,059,816.09</b>	
<b>1281</b>	Construcciones y Mejoras en Bienes de Dominio Privado	8,940,315.66	8,531,358.66	6
<b>1282</b>	Construcciones y Mejoras en Bienes de Dominio Público	37,683,476.82	31,528,457.43	7
	<b>Total Activo no Corriente</b>	<b>88,757,199.88</b>	<b>81,620,681.03</b>	
	<b>Total ACTIVO</b>	<b>97,266,301.61</b>	<b>86,739,889.77</b>	
<b>2000</b>	<b>PASIVO</b>			
<b>2100</b>	<b>Pasivo Corriente</b>			
<b>2110</b>	<b>Cuentas por Pagar</b>	<b>12,300.00</b>	<b>12,300.00</b>	
<b>2113</b>	Aportes y Retenciones por Pagar	300.00	300.00	
<b>2119</b>	Otras Cuentas por Pagar	12,000.00	12,000.00	
	<b>Total Pasivo Corriente</b>	<b>12,300.00</b>	<b>12,300.00</b>	
	<b>Total PASIVO</b>	<b>12,300.00</b>	<b>12,300.00</b>	
<b>3000</b>	<b>PATRIMONIO</b>			
<b>3100</b>	<b>Hacienda Pública</b>			
<b>3140</b>	<b>Resultados</b>	<b>97,254,001.61</b>	<b>86,727,589.77</b>	
<b>3141</b>	Resultados Acumulados de Ejercicios Anteriores	89,497,643.63	84,285,915.04	8
<b>3142</b>	Resultados del Ejercicio	7,756,357.98	2,441,674.73	9
	<b>Total PATRIMONIO</b>	<b>97,254,001.61</b>	<b>86,727,589.77</b>	
	<b>TOTAL PASIVO Y PATRIMONIO</b>	<b>97,266,301.61</b>	<b>86,739,889.77</b>	

FIRMA:

NOMBRE:

MARIO ALEXI CABALLERO HERNANDEZ  
ALCALDE MUNICIPAL

FIRMA:

NOMBRE:

JOSE MANUEL CALDERON JOYA  
CONTADOR MUNICIPAL

Filtros Aplicados al Reporte Actual

Fecha final: 31/12/2022

Os+js/f9JmezATH86pbI37I/rOyTJ+n8LOIRaraZLN0MutKkGkbHYPlvzXYwanOWoyPpe5I1s6ljT59OA+479acMnhsFD2ebBiqX6cWpic2bMIQTDGXQOVyehQSyPifXd8Rlml+mXo=

19/01/2023 08:09:30 a.m.

1





SANTA RITA, YORO  
EJERCICIO: 2022, CERRADO  
USUARIO: JOSE.CALDERON

Honduras, C.A.

## Estado de Rendimiento Financiero Comparativo

Emisión: 19/01/2023

Hora : 08:10 a.m.

Pagina: 1 de 1

Del 01 de Enero Al 31 de Diciembre de 2022

(Valores en Lempiras)

CUENTA CONTABLE	DESCRIPCIÓN	EJERCICIO ACTUAL Diciembre 2022	EJERCICIO ANTERIOR Diciembre 2021	NOTAS
<b>5</b>	<b>INGRESOS</b>			
<b>51</b>	<b>Ingresos Tributarios</b>	<b>7,640,978.22</b>	<b>6,686,782.95</b>	
<b>512</b>	<b>Impuestos Gobiernos Locales</b>	<b>7,640,978.22</b>	<b>6,686,782.95</b>	
5121	Impuestos Municipales	7,257,351.86	6,374,316.20	1
5122	Ingresos por Multas, Recargos e Intereses Moratorios Municipales	383,626.36	312,466.75	2
<b>52</b>	<b>Ingresos no Tributarios</b>	<b>3,070,356.81</b>	<b>2,891,457.42</b>	
<b>523</b>	<b>Ingresos no Tributarios de Gobiernos Locales</b>	<b>3,070,356.81</b>	<b>2,891,457.42</b>	
5231	Tasas	105,094.21	80,648.85	3
5232	Derechos	2,663,293.03	2,606,709.24	4
5234	Ingresos por Multas, Recargos e Intereses Moratorios Municipales	301,969.57	204,099.33	5
<b>53</b>	<b>Ingresos de Operación</b>	<b>1,375,560.33</b>	<b>1,023,229.41</b>	
<b>532</b>	<b>Venta de Servicios</b>	<b>1,375,560.33</b>	<b>1,023,229.41</b>	
5321	Venta de Servicios	1,375,560.33	1,023,229.41	6
<b>54</b>	<b>Ingresos de No Operación</b>	<b>185,242.03</b>	<b>148,968.43</b>	
<b>542</b>	<b>Alquileres</b>	<b>185,242.03</b>	<b>148,968.43</b>	
5421	Alquileres	185,242.03	148,968.43	7
<b>55</b>	<b>Donaciones y Transferencias</b>	<b>25,314,652.72</b>	<b>14,690,551.35</b>	
<b>552</b>	<b>Donaciones de Capital</b>	<b>42,000.00</b>	<b>552,900.00</b>	
5522	Donaciones de Capital Recibidas del Sector Externo	42,000.00	552,900.00	8
<b>553</b>	<b>Transferencias Corrientes</b>	<b>5,053,776.93</b>	<b>2,801,427.78</b>	
5531	Transferencias Corrientes del Sector Público	5,053,776.93	2,801,427.78	9
<b>554</b>	<b>Transferencias de Capital</b>	<b>20,218,875.79</b>	<b>11,336,223.57</b>	
5541	Transferencias de Capital Recibidas del Sector Público	20,215,107.59	11,328,720.09	10
5543	Transferencias de Capital Recibidas del Sector Privado	3,768.20	7,503.48	11
<b>TOTAL INGRESOS CORRIENTES</b>		<b>37,586,790.11</b>	<b>25,440,989.56</b>	
<b>6</b>	<b>GASTOS</b>			
<b>61</b>	<b>Gastos de Consumo</b>	<b>19,590,750.99</b>	<b>16,137,098.14</b>	
<b>611</b>	<b>Servicios Personales</b>	<b>13,572,318.02</b>	<b>10,840,555.72</b>	
6111	Remuneraciones	13,572,318.02	10,840,555.72	12
<b>612</b>	<b>Servicios no Personales</b>	<b>4,640,406.24</b>	<b>3,858,610.59</b>	
6121	Servicios Básicos	734,061.12	467,972.23	13
6122	Alquileres y Derechos	1,966,843.01	1,827,000.00	14
6123	Mantenimiento y Reparación de Bienes	867,155.90	940,049.41	15
6124	Mantenimiento y Reparación de Maquinaria y Equipo	181,636.72	79,677.90	16
6125	Servicios Técnicos y Profesionales	456,000.00	309,325.77	17
6126	Servicios Comerciales y Financieros	278,396.80	171,898.80	18
6127	Pasajes, Viáticos y otros Gastos de Viaje	70,227.69	35,280.48	19
6129	Otros Servicios no Personales	86,085.00	27,406.00	20
<b>613</b>	<b>Materiales y Suministros</b>	<b>1,378,026.73</b>	<b>1,437,931.83</b>	
6131	Materiales y Suministros	1,124,247.97	1,307,543.65	21
6132	Materiales y Suministros Diversos	253,778.76	130,388.18	22
<b>64</b>	<b>Donaciones, Transferencias y Subsidios</b>	<b>10,239,681.14</b>	<b>6,862,216.69</b>	
<b>643</b>	<b>Transferencias Corrientes</b>	<b>157,434.00</b>	<b>95,670.00</b>	
6433	Transferencias Corrientes al Sector Privado	157,434.00	95,670.00	23
<b>644</b>	<b>Transferencias de Capital</b>	<b>10,082,247.14</b>	<b>6,766,546.69</b>	
6441	Transferencias de Capital al Sector Público	4,137,518.07	2,712,242.28	24
6443	Transferencias de Capital al Sector Privado	5,944,729.07	4,054,304.41	25
<b>TOTAL GASTOS CORRIENTES</b>		<b>29,830,432.13</b>	<b>22,999,314.83</b>	
<b>71</b>	<b>Cuentas de Cierre</b>			
<b>711</b>	<b>RESUMEN DE INGRESOS Y GASTOS</b>	<b>7,756,357.98</b>	<b>2,441,674.73</b>	

FIRMA:

NOMBRE:

MARIO ALEXI CABALLERO HERNANDEZ  
ALCALDE MUNICIPAL

FIRMA:

NOMBRE:

JOSE MANUEL CALDERON JOYA  
CONTADOR MUNICIPAL

Filtros Aplicados al Reporte Actual

Fecha Inicial: 01/01/2022

Fecha Final: 31/12/2022

0s+js/9JmezATh86pb137l/rOyTJ+n8LOIRaZLN0MutKkGkbHYPlvzXYwanOWoyPpe5i1s6jT590A+479acMnhsfD2eb/5H28WJ09JrCvIANj5fFbFVoU9wXCH5olun  
owOxdYKlbnHSrCoRUQoC52yoDp1a1b70A8Hv+iSgVBli7ay 0wAMWSdZvB4bypRYGwP6Dg0vfpOxbPTHXD29c1NpsHClQqQrF9+euysXGLQeJo/OLQ==

19/01/2023 08:10:35 a.m.

1



# ***MUNICIPALIDAD DE SULACO***



SULACO, YORO  
EJERCICIO: 2022, CERRADO  
USUARIO: JL.MEDINA

Honduras, C.A.



**SAMI**

Emisión: 18/1/2023  
Hora: 03:52 p.m.  
Página: 1 de 2

## Estado de Situación Financiera Comparativo

Al 31 de Diciembre del 2022

(Valores en Lempiras)

CUENTA CONTABLE	DESCRIPCIÓN	EJERCICIO ACTUAL Diciembre 2022	EJERCICIO ANTERIOR Diciembre 2021	NOTAS
<b>1000</b>	<b>ACTIVO</b>			
<b>1100</b>	<b>Activo Corriente</b>			
<b>1110</b>	<b>Efectivo y Equivalentes</b>	<b>7,377,984.90</b>	<b>4,523,752.06</b>	
1111	Caja	658,507.05	658,507.05	
1112	Bancos	6,719,477.85	3,865,245.01	
<b>1130</b>	<b>Cuentas a Cobrar Corrientes</b>	<b>15,000.00</b>	<b>15,000.00</b>	
1136	Otros Anticipos	15,000.00	15,000.00	
	<b>Total Activo Corriente</b>	<b>7,392,984.90</b>	<b>4,538,752.06</b>	
<b>1200</b>	<b>Activo no Corriente</b>			
<b>1230</b>	<b>Propiedad, Planta y Equipo No Concesionado</b>	<b>10,389,263.86</b>	<b>10,015,213.86</b>	
1231	Tierras y Terrenos	1,312,939.51	938,889.51	
1232	Edificios	6,806,735.53	6,806,735.53	
1233	Viviendas para el Personal	2,169,588.82	2,169,588.82	
1235	Instalaciones	100,000.00	100,000.00	
<b>1240</b>	<b>Maquinaria y Equipo</b>	<b>7,061,373.58</b>	<b>6,779,043.37</b>	
1241	Equipos de Oficina	598,059.68	598,059.68	
1242	Equipos Médicos y Sanitarios	50,000.00	50,000.00	
1243	Equipos Educativos y Recreativos	2,200.00	2,200.00	
1244	Equipos de Transporte	4,726,952.52	4,726,952.52	
1245	Equipos de Producción	1,056,311.77	1,056,311.77	
1246	Equipos de Comunicación	35,300.00	35,300.00	
1247	Equipos de Informática	589,549.61	307,219.40	
1248	Equipos de Seguridad	3,000.00	3,000.00	
<b>1260</b>	<b>Otros Bienes</b>	<b>103,869.00</b>	<b>100,383.00</b>	
1261	Equipo de Hogar/ Alojamiento	63,896.00	60,410.00	
1262	Libros, Revistas y Otros Coleccionables	13,400.00	13,400.00	
1265	Herramientas Mayores	26,573.00	26,573.00	
<b>1270</b>	<b>Bienes en Dominio Público</b>	<b>900,000.00</b>	<b>900,000.00</b>	
1272	Obras Urbanísticas	900,000.00	900,000.00	
<b>1280</b>	<b>Construcciones</b>	<b>40,798,040.22</b>	<b>30,254,110.20</b>	
1281	Construcciones y Mejoras en Bienes de Dominio Privado	4,208,808.37	4,208,808.37	
1282	Construcciones y Mejoras en Bienes de Dominio Público	36,589,231.85	26,045,301.83	
	<b>Total Activo no Corriente</b>	<b>59,252,546.66</b>	<b>48,048,750.43</b>	
	<b>Total ACTIVO</b>	<b>66,645,531.56</b>	<b>52,587,502.49</b>	
<b>2000</b>	<b>PASIVO</b>			
<b>2100</b>	<b>Pasivo Corriente</b>			
<b>2110</b>	<b>Cuentas por Pagar</b>	<b>385,657.36</b>	<b>385,657.36</b>	
2113	Aportes y Retenciones por Pagar	385,657.36	385,657.36	
	<b>Total Pasivo Corriente</b>	<b>385,657.36</b>	<b>385,657.36</b>	
	<b>Total PASIVO</b>	<b>385,657.36</b>	<b>385,657.36</b>	
<b>3000</b>	<b>PATRIMONIO</b>			
<b>3100</b>	<b>Hacienda Pública</b>			
<b>3140</b>	<b>Resultados</b>	<b>66,259,874.20</b>	<b>52,201,845.13</b>	
3141	Resultados Acumulados de Ejercicios Anteriores	52,292,573.00	41,775,623.96	
3142	Resultados del Ejercicio	13,967,301.20	10,426,221.17	
	<b>Total PATRIMONIO</b>	<b>66,259,874.20</b>	<b>52,201,845.13</b>	



SULACO, YORO  
EJERCICIO: 2022, CERRADO  
USUARIO: JLMEDINA




Emisión: 18/1/2023  
Hora: 03:52 p.m.  
Pagina: 2 de 2

## Estado de Situación Financiera Comparativo

Al 31 de Diciembre del 2022  
(Valores en Lempiras)

CUENTA CONTABLE	DESCRIPCIÓN	EJERCICIO ACTUAL Diciembre 2022	EJERCICIO ANTERIOR Diciembre 2021	NOTAS
	TOTAL PASIVO Y PATRIMONIO	66,643,531.56	\$2,887,302.49	

FIRMA:  
NOMBRE:



Eddy Aguirre  
ALCALDE MUNICIPAL

FIRMA:  
NOMBRE:



Johan Lenin Medina Trochez  
CONTADOR MUNICIPAL

Filtros Aplicados al Reporte Actual  
Fecha final: 31/12/2022

0s+ysf9JmdeCm+5GJ0ysulezbFisc9/2xKM4KU8A8dpOxBo/KFoAB8DE-Q1S0a9JqZJRmlwJfKY1JThI2NwJRcJYpB9vSBOVzckB8RRyc81OGD/FXUK71Mo/qH3Y





SULACO, YORO  
EJERCICIO: 2022, CERRADO  
USUARIO: JL.MEDINA

Honduras, C.A.



Emisión: 18/01/2023  
Hora : 03:54 p.m.  
Pagina: 1 de 1

## Estado de Rendimiento Financiero Comparativo

Del 01 de Enero Al 31 de Diciembre de 2022

(Valores en Lempiras)

CUENTA CONTABLE	DESCRIPCIÓN	EJERCICIO ACTUAL Diciembre 2022	EJERCICIO ANTERIOR Diciembre 2021	NOTAS
<b>5</b>	<b>INGRESOS</b>			
<b>51</b>	<b>Ingresos Tributarios</b>	<b>2,420,762.95</b>	<b>2,340,727.47</b>	
<b>512</b>	<b>Impuestos Gobiernos Locales</b>	<b>2,420,762.95</b>	<b>2,340,727.47</b>	
5121	Impuestos Municipales	1,738,952.08	1,911,072.39	
5122	Ingresos por Multas, Recargos e Intereses Moratorios Municipales	681,810.87	429,655.08	
<b>52</b>	<b>Ingresos no Tributarios</b>	<b>755,331.13</b>	<b>457,838.42</b>	
<b>523</b>	<b>Ingresos no Tributarios de Gobiernos Locales</b>	<b>755,331.13</b>	<b>457,838.42</b>	
5231	Tasas	122,442.30	1,054.81	
5232	Derechos	611,666.97	441,856.30	
5234	Ingresos por Multas, Recargos e Intereses Moratorios Municipales	21,221.86	14,927.31	
<b>53</b>	<b>Ingresos de Operación</b>	<b>23,775.71</b>	<b>20,272.93</b>	
<b>532</b>	<b>Venta de Servicios</b>	<b>23,775.71</b>	<b>20,272.93</b>	
5321	Venta de Servicios	23,775.71	20,272.93	
<b>54</b>	<b>Ingresos de No Operación</b>	<b>7,950.00</b>	<b>116,775.00</b>	
<b>542</b>	<b>Alquileres</b>	<b>7,950.00</b>	<b>116,775.00</b>	
5421	Alquileres	7,950.00	116,775.00	
<b>55</b>	<b>Donaciones y Transferencias</b>	<b>27,034,185.56</b>	<b>17,800,052.35</b>	
<b>553</b>	<b>Transferencias Corrientes</b>	<b>0.00</b>	<b>1,418,056.25</b>	
5531	Transferencias Corrientes del Sector Público	0.00	1,418,056.25	
<b>554</b>	<b>Transferencias de Capital</b>	<b>27,034,185.56</b>	<b>16,381,996.10</b>	
5541	Transferencias de Capital Recibidas del Sector Público	27,034,185.56	16,381,996.10	
<b>TOTAL INGRESOS CORRIENTES</b>		<b>30,242,005.35</b>	<b>20,735,666.17</b>	
<b>6</b>	<b>GASTOS</b>			
<b>61</b>	<b>Gastos de Consumo</b>	<b>8,340,781.56</b>	<b>5,026,121.90</b>	
<b>611</b>	<b>Servicios Personales</b>	<b>5,650,074.90</b>	<b>3,951,002.64</b>	
6111	Remuneraciones	5,650,074.90	3,951,002.64	
<b>612</b>	<b>Servicios no Personales</b>	<b>1,472,646.16</b>	<b>520,472.67</b>	
6121	Servicios Básicos	9,714.04	0.00	
6124	Mantenimiento y Reparación de Maquinaria y Equipo	521,590.34	208,458.91	
6125	Servicios Técnicos y Profesionales	302,273.00	164,175.00	
6126	Servicios Comerciales y Financieros	153,885.19	94,537.00	
6127	Pasajes, Viáticos y otros Gastos de Viaje	310,045.08	23,899.96	
6128	Impuestos, Derechos, Tasas, Gastos Judiciales y Premios	23,132.51	0.00	
6129	Otros Servicios no Personales	152,006.00	29,401.80	
<b>613</b>	<b>Materiales y Suministros</b>	<b>1,218,060.50</b>	<b>554,646.59</b>	
6131	Materiales y Suministros	731,241.04	317,370.93	
6132	Materiales y Suministros Diversos	486,819.46	237,275.66	
<b>64</b>	<b>Donaciones, Transferencias y Subsidios</b>	<b>7,933,922.59</b>	<b>5,283,323.10</b>	
<b>644</b>	<b>Transferencias de Capital</b>	<b>7,933,922.59</b>	<b>5,283,323.10</b>	
6443	Transferencias de Capital al Sector Privado	7,933,922.59	5,283,323.10	
<b>TOTAL GASTOS CORRIENTES</b>		<b>16,274,704.15</b>	<b>10,309,445.00</b>	
<b>71</b>	<b>Cuentas de Cierre</b>			
<b>711</b>	<b>RESUMEN DE INGRESOS Y GASTOS</b>	<b>13,967,301.20</b>	<b>10,426,221.17</b>	

FIRMA:

NOMBRE:

Edy Agenor Chacon Flores

ALCALDE MUNICIPAL

FIRMA:

NOMBRE:

Johan Lenin Medina Trochez

CONTADOR MUNICIPAL

Filtros Aplicados al Reporte Actual

Fecha Inicial: 01/01/2022

Fecha Final: 31/12/2022

0s+js/9JmdlcPrH8GJ0jsulazbPlsq9/2xKM4KU8fkdpOxBo/KFoAB5DLEjndBQs9guzdRmlwjfKY1jTchl2mXl2CxxJs1NZ0F2QSLIxQdJu10yggjD/R7zZwir+17f/nr0P7q  
yfsV5zb+a2meKkSLF0aVcU480Y2MdmnZB0KgruBy/JAe 3D9YfbW8reCdKqKPAuWaCTvUh/p8xN0jDjOh/8ZTc4kgg5+OFfCbQ=

***MUNICIPALIDAD DE  
VICTORIA***

**MUNICIPALIDAD DE VICTORIA**  
**ESTADO DE SITUACIÓN FINANCIERA**  
**AL 31 DE DICIEMBRE DE 2022**  
(Valores en lempiras )

Cuenta Contable	Descripción	Ejercicio Actual 31 de diciembre 2022	Ejercicio Anterior 31 de diciembre 2021	Notas a los Estados Financieros
<b>1</b>	<b>ACTIVO</b>			
<b>11</b>	<b>Activo Corriente</b>			
<b>111</b>	<b>Efectivo y Equivalentes</b>	<b>3,686,470.84</b>	<b>2,404,049.71</b>	
1111	Caja	0.00	0.00	
1112	Bancos	3,686,470.84	2,404,049.71	1
<b>113</b>	<b>Cuentas a Cobrar Corrientes</b>	<b>916,637.96</b>	<b>5,871,261.97</b>	
1131	Cuentas a Cobrar Corrientes	916,637.96	861,666.97	2
1132	Transferencias y Otras Cuentas por Cobrar	0.00	5,009,595.00	3
	<b>TOTAL DEL ACTIVO CORRIENTE</b>	<b>4,603,108.80</b>	<b>8,275,311.68</b>	
<b>12</b>	<b>Activo no Corriente</b>			
<b>123</b>	<b>Propiedad, Planta y Equipo No Concesionado</b>	<b>6,586,566.32</b>	<b>6,336,566.32</b>	
1231	Tierras y Terrenos	2,786,566.32	2,536,566.32	4
1232	Edificios	3,800,000.00	3,800,000.00	
<b>124</b>	<b>Maquinaria y Equipo</b>	<b>3,705,830.52</b>	<b>3,415,234.97</b>	
1241	Equipos de Oficina	1,744,202.92	1,463,487.37	5
1244	Equipos de Transporte	445,724.00	445,724.00	
1245	Equipos de Producción	1,515,903.60	1,506,023.60	6
<b>128</b>	<b>Construcciones</b>	<b>6,239,756.34</b>	<b>5,979,876.51</b>	
1281	Construcciones y Mejoras en Bienes de Dominio Privado	1,051,089.24	1,630,883.11	7
1282	Construcciones y Mejoras de Bienes de Dominio Público	5,188,667.10	4,348,993.40	8
	<b>TOTAL DEL ACTIVO NO CORRIENTE</b>	<b>16,532,153.18</b>	<b>15,731,677.80</b>	
	<b>TOTAL DEL ACTIVO</b>	<b>21,135,261.98</b>	<b>24,006,989.48</b>	
	<b>PASIVO</b>			
	<b>TOTAL DEL PASIVO NO CORRIENTE</b>	<b>0.00</b>	<b>0.00</b>	
	<b>TOTAL PASIVO</b>	<b>0.00</b>	<b>0.00</b>	
<b>3</b>	<b>PATRIMONIO</b>			
<b>31</b>	<b>Hacienda Publica</b>			
<b>314</b>	<b>Resultados</b>	<b>21,135,261.98</b>	<b>24,006,989.48</b>	
3141	Resultados acumulados de ejercicios anteriores	17,448,791.14	21,602,939.77	9
3142	Resultados del ejercicio	3,686,470.84	2,404,049.71	10
	<b>TOTAL PATRIMONIO</b>	<b>21,135,261.98</b>	<b>24,006,989.48</b>	
	<b>TOTAL DEL PASIVO Y PATRIMONIO</b>	<b>21,135,261.98</b>	<b>24,006,989.48</b>	
<b>4</b>	<b>Cuentas de Orden</b>			
41	Cuentas de Orden Deudoras			
411	Avaes, Fianzas y Garantías			
4111	Avaes, Fianzas y Garantías			
42	Cuentas de Orden Acreedoras			
421	Avaes, Fianzas y Garantías			
4211	Avaes, Fianzas y Garantías			

LUGAR Y FECHA: VICTORIA, YORO 20 DE FEBRERO 2023

FIRMA

NOMBRE: SANDRO OVILSON MARTÍNEZ URBINA  
MAXIMA AUTORIDAD INSTITUCIONAL



FIRMA

NOMBRE : NAHUN HELÍ DOMÍNGUEZ RAMÍREZ  
CONTADOR INSTITUCIONAL





**MUNICIPALIDAD DE VICTORIA**  
**ESTADO DE RENDIMIENTO FINANCIERO**  
**DEL 01 DE ENERO AL 31 DE DICIEMBRE DE 2022**  
**( Valores en Lempiras )**

Cuenta Contable	Descripción	Ejercicio Actual 31 de diciembre de 2022	Ejercicio Anterior 31 de diciembre de 2021	Notas a los Estados Financieros
<b>5</b>	<b>INGRESOS</b>			
<b>51</b>	<b>Ingresos Tributarios</b>	<b>4,741,549.97</b>	<b>3,484,447.20</b>	
<b>512</b>	<b>Impuestos Gobiernos Locales</b>	<b>4,741,549.97</b>	<b>3,484,447.20</b>	
5121	Impuestos Municipales	4,741,549.97	3,484,447.20	1
5122	Ingresos por Multas, Recargos e Intereses moratorios municipales	0.00	0.00	
<b>52</b>	<b>Ingresos no Tributarios</b>	<b>1,398,601.08</b>	<b>1,216,531.92</b>	
<b>523</b>	<b>Ingresos no Tributarios de Gobiernos Locales</b>	<b>1,398,601.08</b>	<b>1,216,531.92</b>	
5231	Tasas	29,950.00	28,145.00	2
5232	Derechos	1,285,999.20	1,131,095.20	3
5234	Ingresos por Multas, Recargos e Intereses moratorios municipales	82,651.88	57,291.72	4
<b>53</b>	<b>Ingresos de Operación</b>	<b>314,000.66</b>	<b>123,302.95</b>	
<b>532</b>	<b>Venta de Servicios</b>	<b>314,000.66</b>	<b>123,302.95</b>	
5321	Venta de Servicios	314,000.66	123,302.95	5
<b>54</b>	<b>Ingresos de No Operación</b>	<b>52,100.00</b>	<b>31,300.00</b>	
<b>542</b>	<b>Alquileres</b>	<b>51,900.00</b>	<b>31,100.00</b>	
5421	Alquileres	51,900.00	31,100.00	6
<b>543</b>	<b>Derechos sobre Bienes</b>	<b>200.00</b>	<b>200.00</b>	
5431	Derechos sobre Bienes	200.00	200.00	
<b>55</b>	<b>Donaciones y Transferencias</b>	<b>25,656,069.97</b>	<b>22,668,836.90</b>	
<b>553</b>	<b>Transferencias Corrientes</b>	<b>5,011,416.52</b>	<b>4,331,439.73</b>	
5531	Transferencias Corrientes del Sector Público	5,011,416.52	4,331,439.73	7
<b>554</b>	<b>Transferencias de Capital</b>	<b>20,644,653.45</b>	<b>18,337,397.17</b>	
5541	Transferencias de Capital Recibidas del Sector Publico	20,289,708.45	18,337,397.17	8
5542	Transferencias de Capital Recibidas del Sector Externo	0.00	0.00	
5543	Transferencias de Capital Recibidas del Sector Privado	354,945.00	0.00	9
<b>56</b>	<b>Otros Ingresos</b>	<b>2,423,549.71</b>	<b>650,908.11</b>	
<b>561</b>	<b>Otros Ingresos</b>	<b>2,423,549.71</b>	<b>650,908.11</b>	
5612	Ingresos Varios	2,423,549.71	650,908.11	10
	<b>TOTAL DE INGRESOS CORRIENTES</b>	<b>34,585,871.39</b>	<b>28,175,327.08</b>	
<b>6</b>	<b>GASTOS</b>			
<b>61</b>	<b>Gastos de Consumo</b>	<b>20,973,444.41</b>	<b>16,602,146.27</b>	
<b>611</b>	<b>Servicios Personales</b>	<b>8,575,335.70</b>	<b>7,563,083.77</b>	
6111	Remuneraciones	8,575,335.70	7,563,083.77	11
<b>612</b>	<b>Servicios no Personales</b>	<b>12,043,480.95</b>	<b>8,720,119.00</b>	
6121	Servicios Básicos	44,536.12	30,889.59	12
6122	Alquileres y Derechos	25,550.00	0.00	13
6123	Mantenimiento y Reparación de Bienes	7,867,230.00	4,135,780.50	14
6124	Mantenimiento y Reparación de Maquinaria y Equipo	51,523.70	36,108.28	15
6125	Servicios Técnicos y Profesionales	3,376,972.47	3,885,273.11	16
6126	Servicios Comerciales y Financieros	70,256.66	95,902.85	17
6127	Pasajes, Viáticos y otros Gastos de Viaje	490,541.25	428,313.00	18
6128	Impuestos, Derechos, Tasas y Gastos Judiciales	0.00	53,733.82	19
6129	Otros Servicios no Personales	116,870.75	54,117.85	20
<b>613</b>	<b>Materiales y Suministros</b>	<b>354,627.76</b>	<b>318,943.50</b>	
6131	Materiales y Suministros	140,796.13	73,182.50	21
6132	Materiales y Suministros Diversos	213,831.63	245,761.00	22
<b>64</b>	<b>Donaciones, Transferencias y Subsidios</b>	<b>9,925,956.14</b>	<b>9,169,131.10</b>	
<b>644</b>	<b>Transferencias de Capital</b>	<b>2,329,004.20</b>	<b>1,994,460.34</b>	
6441	Transferencias de Capital al Sector Público	1,438,063.81	1,234,912.96	23
6443	Transferencias de Capital al Sector Privado	890,940.39	759,547.38	24
<b>646</b>	<b>Subsidios de Capital</b>	<b>7,596,951.94</b>	<b>7,174,670.76</b>	
6461	Subsidios de Capital al Sector Público	7,596,951.94	7,174,670.76	25
	<b>TOTAL DE GASTOS CORRIENTES</b>	<b>30,899,400.55</b>	<b>25,771,277.37</b>	
<b>71</b>	<b>Cuentas de Cierre</b>			
<b>711</b>	<b>RESUMEN DE INGRESOS Y GASTOS</b>	<b>3,686,470.84</b>	<b>2,404,049.71</b>	

Lugar y Fecha: VICTORIA, YORO 18 DE ENERO DE 2023

FIRMA   
  
NOMBRE: SANDRO OVIOLSON MARTÍNEZ URBINA  
MAXIMA AUTORIDAD INSTITUCIONAL

FIRMA   
  
NOMBRE : NAHUN HELÍ DOMÍNGUEZ RAMÍREZ  
CONTADOR INSTITUCIONAL

# ***MUNICIPALIDAD DE YORITO***



YORITO, YORO  
EJERCICIO: 2022, CERRADO  
USUARIO: MARYURY.BACA

Honduras, C.A.



Emisión: 26/1/2023  
Hora: 04:38 p.m.  
Pagina: 1 de 1

## Estado de Situación Financiera Comparativo

Al 31 de Diciembre del 2022

(Valores en Lempiras)

CUENTA CONTABLE	DESCRIPCIÓN	EJERCICIO ACTUAL Diciembre 2022	EJERCICIO ANTERIOR Diciembre 2021	NOTAS
<b>1000</b>	<b>ACTIVO</b>			
<b>1100</b>	<b>Activo Corriente</b>			
<b>1110</b>	<b>Efectivo y Equivalentes</b>	511,227.95	2,804,123.05	
1112	Bancos	511,227.95	2,804,123.05	1
	<b>Total Activo Corriente</b>	<b>511,227.95</b>	<b>2,804,123.05</b>	
<b>1200</b>	<b>Activo no Corriente</b>			
<b>1230</b>	<b>Propiedad, Planta y Equipo No Concesionado</b>	14,502,265.03	14,502,265.03	
1231	Tierras y Terrenos	4,356,276.96	4,356,276.96	
1232	Edificios	7,493,231.83	7,493,231.83	
1233	Viviendas para el Personal	2,652,756.24	2,652,756.24	
<b>1240</b>	<b>Maquinaria y Equipo</b>	2,878,938.67	2,823,189.82	
1241	Equipos de Oficina	537,541.09	531,792.24	2
1242	Equipos Médicos y Sanitarios	652,318.59	652,318.59	
1244	Equipos de Transporte	998,811.40	998,811.40	
1246	Equipos de Comunicación	75,459.32	75,459.32	
1247	Equipos de Informática	614,808.27	564,808.27	3
<b>1260</b>	<b>Otros Bienes</b>	18,900.00	18,900.00	
1261	Equipo de Hogar/ Alojamiento	15,000.00	15,000.00	
1262	Libros, Revistas y Otros Coleccionables	3,900.00	3,900.00	
<b>1270</b>	<b>Bienes en Dominio Público</b>	2,999,760.54	2,999,760.54	
1274	Carreteras, Calles y Puentes	2,999,760.54	2,999,760.54	
<b>1280</b>	<b>Construcciones</b>	28,011,016.73	20,928,630.48	
1281	Construcciones y Mejoras en Bienes de Dominio Privado	9,530,975.31	7,823,121.78	4
1282	Construcciones y Mejoras en Bienes de Dominio Público	18,480,041.42	13,105,508.70	5
	<b>Total Activo no Corriente</b>	<b>48,410,880.97</b>	<b>41,272,745.87</b>	
	<b>Total ACTIVO</b>	<b>48,922,108.92</b>	<b>44,076,868.92</b>	
<b>2000</b>	<b>PASIVO</b>			
<b>2100</b>	<b>Pasivo Corriente</b>			
<b>2110</b>	<b>Cuentas por Pagar</b>	6,636.49	3,000.00	
2113	Aportes y Retenciones por Pagar	3,636.49	0.00	6
2115	Donaciones, Transferencias y Subsidios por Pagar	3,000.00	3,000.00	
	<b>Total Pasivo Corriente</b>	<b>6,636.49</b>	<b>3,000.00</b>	
	<b>Total PASIVO</b>	<b>6,636.49</b>	<b>3,000.00</b>	
<b>3000</b>	<b>PATRIMONIO</b>			
<b>3100</b>	<b>Hacienda Pública</b>			
<b>3140</b>	<b>Resultados</b>	48,915,472.43	44,073,868.92	
3141	Resultados Acumulados de Ejercicios Anteriores	45,192,953.58	38,582,607.42	7
3142	Resultados del Ejercicio	3,722,518.85	5,491,261.50	8
	<b>Total PATRIMONIO</b>	<b>48,915,472.43</b>	<b>44,073,868.92</b>	
	<b>TOTAL PASIVO Y PATRIMONIO</b>	<b>48,922,108.92</b>	<b>44,076,868.92</b>	

FIRMA:

NOMBRE:

FREY ORLANDO MURILLO  
ALCALDE MUNICIPAL



FIRMA:

NOMBRE:

MARYURY ROSA BACA  
CONTADOR MUNICIPAL



Filtros Aplicados al Reporte Actual

Fecha final: 31/12/2022

0s+js/j9JmdTnzOG/BSI7AnwPqAFBWFJoULmB/hEbyHbcXiYtedXR+zzULelbMMYofQpGwVfQqenHCDiXgU6HO/Jc3dJtEre2fn1oK6ny6yRTmajN86UcqweChFsuIt





YORITO, YORO  
EJERCICIO: 2022, CERRADO  
USUARIO: MARYURY.BACA

Honduras, C.A.



Emisión: 27/01/2023  
Hora : 11:56 a.m.  
Pagina: 1 de 1

## Estado de Rendimiento Financiero Comparativo

Del 01 de Enero Al 31 de Diciembre de 2022

(Valores en Lempiras)

CUENTA CONTABLE	DESCRIPCIÓN	EJERCICIO ACTUAL Diciembre 2022	EJERCICIO ANTERIOR Diciembre 2021	NOTAS
<b>5</b>	<b>INGRESOS</b>			
<b>51</b>	<b>Ingresos Tributarios</b>	<b>2,069,958.02</b>	<b>1,510,888.06</b>	
<b>512</b>	<b>Impuestos Gobiernos Locales</b>	<b>2,069,958.02</b>	<b>1,510,888.06</b>	
5121	Impuestos Municipales	1,829,048.40	1,461,876.33	1
5122	Ingresos por Multas, Recargos e Intereses Moratorios Municipales	240,909.62	49,011.73	2
<b>52</b>	<b>Ingresos no Tributarios</b>	<b>597,972.24</b>	<b>1,122,523.44</b>	
<b>523</b>	<b>Ingresos no Tributarios de Gobiernos Locales</b>	<b>597,972.24</b>	<b>1,122,523.44</b>	
5231	Tasas	40,699.35	24,600.00	3
5232	Derechos	527,897.22	1,083,192.47	4
5234	Ingresos por Multas, Recargos e Intereses Moratorios Municipales	29,375.67	14,730.97	5
<b>53</b>	<b>Ingresos de Operación</b>	<b>257,482.30</b>	<b>191,782.46</b>	
<b>532</b>	<b>Venta de Servicios</b>	<b>257,482.30</b>	<b>191,782.46</b>	
5321	Venta de Servicios	257,482.30	191,782.46	6
<b>54</b>	<b>Ingresos de No Operación</b>	<b>51,868.39</b>	<b>35,599.89</b>	
<b>541</b>	<b>Intereses</b>	<b>48,968.39</b>	<b>33,389.89</b>	
5412	Intereses por Depósitos	48,968.39	33,389.89	7
<b>542</b>	<b>Alquileres</b>	<b>2,900.00</b>	<b>2,210.00</b>	
5421	Alquileres	2,900.00	2,210.00	8
<b>55</b>	<b>Donaciones y Transferencias</b>	<b>17,700,411.47</b>	<b>22,445,245.70</b>	
<b>551</b>	<b>Donaciones Corrientes</b>	<b>69,147.54</b>	<b>0.00</b>	
5513	Donaciones Corrientes del Sector Privado	69,147.54	0.00	9
<b>553</b>	<b>Transferencias Corrientes</b>	<b>3,521,199.83</b>	<b>5,926,745.12</b>	
5531	Transferencias Corrientes del Sector Público	3,521,199.83	5,926,745.12	10
<b>554</b>	<b>Transferencias de Capital</b>	<b>14,110,064.10</b>	<b>16,518,500.58</b>	
5541	Transferencias de Capital Recibidas del Sector Público	14,110,064.10	16,518,500.58	11
<b>TOTAL INGRESOS CORRIENTES</b>		<b>20,677,692.42</b>	<b>25,306,039.55</b>	
<b>6</b>	<b>GASTOS</b>			
<b>61</b>	<b>Gastos de Consumo</b>	<b>12,405,974.03</b>	<b>9,527,037.93</b>	
<b>611</b>	<b>Servicios Personales</b>	<b>6,818,152.59</b>	<b>6,230,973.31</b>	
6111	Remuneraciones	6,818,152.59	6,230,973.31	12
<b>612</b>	<b>Servicios no Personales</b>	<b>5,256,442.95</b>	<b>3,079,390.69</b>	
6121	Servicios Básicos	13,625.21	68,834.57	13
6123	Mantenimiento y Reparación de Bienes	4,619,082.13	2,486,359.82	14
6124	Mantenimiento y Reparación de Maquinaria y Equipo	28,278.94	78,018.50	15
6125	Servicios Técnicos y Profesionales	293,143.00	252,824.44	16
6126	Servicios Comerciales y Financieros	66,374.57	80,738.36	17
6127	Pasajes, Viáticos y otros Gastos de Viaje	139,199.55	110,315.00	18
6129	Otros Servicios no Personales	96,739.55	2,300.00	19
<b>613</b>	<b>Materiales y Suministros</b>	<b>331,378.49</b>	<b>216,673.93</b>	
6131	Materiales y Suministros	164,786.56	145,622.24	20
6132	Materiales y Suministros Diversos	166,591.93	71,051.69	21
<b>64</b>	<b>Donaciones, Transferencias y Subsidios</b>	<b>4,549,199.54</b>	<b>10,287,740.12</b>	
<b>643</b>	<b>Transferencias Corrientes</b>	<b>36,649.88</b>	<b>0.00</b>	
6433	Transferencias Corrientes al Sector Privado	36,649.88	0.00	22
<b>644</b>	<b>Transferencias de Capital</b>	<b>4,512,549.66</b>	<b>10,287,740.12</b>	
6441	Transferencias de Capital al Sector Público	1,582,587.64	2,565,712.44	23
6443	Transferencias de Capital al Sector Privado	2,929,962.02	7,722,027.68	24
<b>TOTAL GASTOS CORRIENTES</b>		<b>16,955,173.57</b>	<b>19,814,778.05</b>	
<b>71</b>	<b>Cuentas de Cierre</b>			
<b>711</b>	<b>RESUMEN DE INGRESOS Y GASTOS</b>	<b>3,722,518.85</b>	<b>5,491,261.50</b>	

FIRMA:

NOMBRE:

FREDY ORLANDO MURILLO MURILLO  
ALCALDE MUNICIPAL



FIRMA:

NOMBRE:

MARYURY ROSA BACA GONZALEZ  
CONTADOR MUNICIPAL



Filtros Aplicados al Reporte Actual

Fecha Inicial: 01/01/2022

Fecha Final: 31/12/2022

0s+js/j9JmdTnzOG/BSI7AnwPqAFBWfJoULmB/hEbyHbcXiYtedXR+zzULelbMMYofQpGwVfQqenHCDiXxgU6BPdP26+U0e1btRAH949VVRlvDiFLCXm1YOwLkN  
T0Xq9QCkA1vFfzB3Qhygwjn3AQlswF1UDPEh2kiSYGm4FnzKaQ38fgs  
M6dtzh8RI7Xel/66YHVYJW6Ybba9Z8Z9Z4TQ6I0rUVP2dwGrwCBTm6OY8pEv+bdYQ==

# ***MUNICIPALIDAD DE JOCÓN***





JOCÓN, YORO  
EJERCICIO: 2022, CERRADO  
USUARIO: JUAN.BARAHONA

Honduras, C.A.



Emisión: 31/1/2023  
Hora: 09:01 p.m.  
Página: 1 de 2

## Estado de Situación Financiera Comparativo

Al 31 de Diciembre del 2022

(Valores en Lempiras)

CUENTA CONTABLE	DESCRIPCIÓN	EJERCICIO ACTUAL Diciembre 2022	EJERCICIO ANTERIOR Diciembre 2021	NOTAS
<b>1000</b>	<b>ACTIVO</b>			
<b>1100</b>	<b>Activo Corriente</b>			
<b>1110</b>	<b>Efectivo y Equivalentes</b>	<b>40,095.95</b>	<b>307,407.56</b>	
1112	Bancos	40,095.95	307,407.56	1
<b>1130</b>	<b>Cuentas a Cobrar Corrientes</b>	<b>64,195.58</b>	<b>64,195.58</b>	
1131	Cuentas a Cobrar Corrientes	44,195.58	44,195.58	
1136	Otros Anticipos	20,000.00	20,000.00	
<b>1160</b>	<b>Otros Activos Corrientes</b>	<b>129,191.35</b>	<b>129,191.35</b>	
1162	Activos pendientes de Liquidar	129,191.35	129,191.35	
	<b>Total Activo Corriente</b>	<b>233,482.88</b>	<b>500,794.49</b>	
<b>1200</b>	<b>Activo no Corriente</b>			
<b>1230</b>	<b>Propiedad, Planta y Equipo No Concesionado</b>	<b>2,596,265.59</b>	<b>2,596,265.59</b>	
1231	Tierras y Terrenos	1,622,699.14	1,622,699.14	
1232	Edificios	973,566.45	973,566.45	
<b>1240</b>	<b>Maquinaria y Equipo</b>	<b>2,052,307.59</b>	<b>2,004,497.58</b>	
1241	Equipos de Oficina	800,951.22	753,141.21	2
1242	Equipos Médicos y Sanitarios	6,000.00	6,000.00	
1244	Equipos de Transporte	563,986.37	563,986.37	
1245	Equipos de Producción	11,800.00	11,800.00	
1246	Equipos de Comunicación	2,500.00	2,500.00	
1247	Equipos de Informática	667,070.00	667,070.00	
<b>1260</b>	<b>Otros Bienes</b>	<b>151,498.00</b>	<b>151,498.00</b>	
1261	Equipo de Hogar/ Alojamiento	30,081.00	30,081.00	
1262	Libros, Revistas y Otros Coleccionables	1,600.00	1,600.00	
1265	Herramientas Mayores	119,817.00	119,817.00	
<b>1270</b>	<b>Bienes en Dominio Público</b>	<b>1,107,532.54</b>	<b>1,107,532.54</b>	
1272	Obras Urbanísticas	787,532.54	787,532.54	
1273	Obras Hidráulicas	320,000.00	320,000.00	
<b>1280</b>	<b>Construcciones</b>	<b>11,627,518.71</b>	<b>11,356,333.71</b>	
1281	Construcciones y Mejoras en Bienes de Dominio Privado	7,059,931.10	6,788,746.10	3
1282	Construcciones y Mejoras en Bienes de Dominio Público	4,567,587.61	4,567,587.61	
	<b>Total Activo no Corriente</b>	<b>17,535,122.43</b>	<b>17,216,127.42</b>	
	<b>Total ACTIVO</b>	<b>17,768,605.31</b>	<b>17,716,921.91</b>	
<b>2000</b>	<b>PASIVO</b>			
<b>2100</b>	<b>Pasivo Corriente</b>			
<b>2110</b>	<b>Cuentas por Pagar</b>	<b>452,929.14</b>	<b>398,808.99</b>	
2113	Aportes y Retenciones por Pagar	443,429.14	389,308.99	4
2119	Otras Cuentas por Pagar	9,500.00	9,500.00	
	<b>Total Pasivo Corriente</b>	<b>452,929.14</b>	<b>398,808.99</b>	
	<b>Total PASIVO</b>	<b>452,929.14</b>	<b>398,808.99</b>	
<b>3000</b>	<b>PATRIMONIO</b>			
<b>3100</b>	<b>Hacienda Pública</b>			
<b>3140</b>	<b>Resultados</b>	<b>17,315,676.17</b>	<b>17,318,112.92</b>	
3141	Resultados Acumulados de Ejercicios Anteriores	17,144,502.24	16,150,990.01	5
3142	Resultados del Ejercicio	171,173.93	1,167,122.91	6
	<b>Total PATRIMONIO</b>	<b>17,315,676.17</b>	<b>17,318,112.92</b>	





Honduras, C.A.

JOCÓN, YORO  
EJERCICIO: 2022, CERRADO  
USUARIO: JUAN.BARAHONA



Emisión: 31/1/2023  
Hora: 09:01 p.m.  
Pagina: 2 de 2

## Estado de Situación Financiera Comparativo

Al 31 de Diciembre del 2022  
(Valores en Lempiras)

CUENTA CONTABLE	DESCRIPCIÓN	EJERCICIO ACTUAL Diciembre 2022	EJERCICIO ANTERIOR Diciembre 2021	NOTAS
-----------------	-------------	---------------------------------	-----------------------------------	-------

	<b>TOTAL PASIVO Y PATRIMONIO</b>	<b>17,768,605.31</b>	<b>17,716,921.91</b>	
--	----------------------------------	----------------------	----------------------	--

FIRMA:

NOMBRE:

ADRIAN BLADIMIRO ZEPEDA MARTINEZ  
ALCALDE MUNICIPAL



FIRMA:

NOMBRE:

JUAN ALFREDO BARAHONA MELGAR  
CONTADOR MUNICIPAL



Filtros Aplicados al Reporte Actual

Fecha final: 31/12/2022

0s+js/j9JmeRf2lxqFmslDXNh/baSu93eVBEG0TJecz6UeCSU2ty7KPE/l2Dw+rAHEokTfySTlDJwhMI79llK0NLFGB/TlpsyLChY7ibq9llKtL7YUN/2jg5pEJ5s60



JOCÓN, YORO  
EJERCICIO: 2022, CERRADO  
USUARIO: JUAN.BARAHONA

Honduras, C.A.



Emisión: 31/01/2023

Hora : 09:00 p.m.

Pagina: 1 de 1

## Estado de Rendimiento Financiero Comparativo

Del 01 de Enero Al 31 de Diciembre de 2022

(Valores en Lempiras)

CUENTA CONTABLE	DESCRIPCIÓN	EJERCICIO ACTUAL Diciembre 2022	EJERCICIO ANTERIOR Diciembre 2021	NOTAS
<b>5</b>	<b>INGRESOS</b>			
<b>51</b>	<b>Ingresos Tributarios</b>	<b>2,056,577.58</b>	<b>850,094.23</b>	
<b>512</b>	<b>Impuestos Gobiernos Locales</b>	<b>2,056,577.58</b>	<b>850,094.23</b>	
5121	Impuestos Municipales	1,971,559.95	835,381.66	1
5122	Ingresos por Multas, Recargos e Intereses Moratorios Municipales	85,017.63	14,712.57	2
<b>52</b>	<b>Ingresos no Tributarios</b>	<b>485,848.09</b>	<b>140,992.66</b>	
<b>523</b>	<b>Ingresos no Tributarios de Gobiernos Locales</b>	<b>485,848.09</b>	<b>140,992.66</b>	
5232	Derechos	442,114.96	126,778.46	3
5234	Ingresos por Multas, Recargos e Intereses Moratorios Municipales	43,733.13	14,214.20	4
<b>53</b>	<b>Ingresos de Operación</b>	<b>192,614.93</b>	<b>137,182.22</b>	
<b>531</b>	<b>Ingresos por Ventas</b>	<b>0.00</b>	<b>180.00</b>	
5311	Venta de Bienes	0.00	180.00	5
<b>532</b>	<b>Venta de Servicios</b>	<b>192,614.93</b>	<b>47,202.22</b>	
5321	Venta de Servicios	192,614.93	47,202.22	6
<b>533</b>	<b>Venta Bruta de Bienes y Servicios de Empresas Públicas</b>	<b>0.00</b>	<b>89,800.00</b>	
5332	Venta Bruta de Servicios de Empresas Públicas	0.00	89,800.00	7
<b>54</b>	<b>Ingresos de No Operación</b>	<b>17,491.39</b>	<b>3,046.15</b>	
<b>541</b>	<b>Intereses</b>	<b>435.19</b>	<b>379.15</b>	
5412	Intereses por Depósitos	435.19	379.15	8
<b>542</b>	<b>Alquileres</b>	<b>17,056.20</b>	<b>2,667.00</b>	
5421	Alquileres	17,056.20	2,667.00	9
<b>55</b>	<b>Donaciones y Transferencias</b>	<b>17,007,282.72</b>	<b>18,748,311.67</b>	
<b>553</b>	<b>Transferencias Corrientes</b>	<b>5,671,124.07</b>	<b>3,680,652.56</b>	
5531	Transferencias Corrientes del Sector Público	5,671,124.07	3,680,652.56	10
<b>554</b>	<b>Transferencias de Capital</b>	<b>11,336,158.65</b>	<b>15,067,659.11</b>	
5541	Transferencias de Capital Recibidas del Sector Público	11,336,158.65	15,067,659.11	11
<b>TOTAL INGRESOS CORRIENTES</b>		<b>19,759,814.71</b>	<b>19,879,626.93</b>	
<b>6</b>	<b>GASTOS</b>			
<b>61</b>	<b>Gastos de Consumo</b>	<b>12,811,242.27</b>	<b>12,522,729.17</b>	
<b>611</b>	<b>Servicios Personales</b>	<b>8,333,276.80</b>	<b>5,820,181.74</b>	
6111	Remuneraciones	8,333,276.80	5,820,181.74	12
<b>612</b>	<b>Servicios no Personales</b>	<b>4,050,309.70</b>	<b>5,404,751.46</b>	
6121	Servicios Básicos	17,520.50	24,899.95	13
6122	Alquileres y Derechos	0.00	3,000.00	14
6123	Mantenimiento y Reparación de Bienes	3,080,162.92	4,437,673.64	15
6124	Mantenimiento y Reparación de Maquinaria y Equipo	51,581.40	172,518.91	16
6125	Servicios Técnicos y Profesionales	364,264.88	159,886.98	17
6126	Servicios Comerciales y Financieros	310,700.88	403,226.74	18
6127	Pasajes, Viáticos y otros Gastos de Viaje	169,431.12	203,545.24	19
6129	Otros Servicios no Personales	56,648.00	0.00	20
<b>613</b>	<b>Materiales y Suministros</b>	<b>427,655.77</b>	<b>1,297,795.97</b>	
6131	Materiales y Suministros	369,470.17	1,044,367.37	21
6132	Materiales y Suministros Diversos	58,185.60	253,428.60	22
<b>64</b>	<b>Donaciones, Transferencias y Subsidios</b>	<b>6,777,398.51</b>	<b>6,189,774.85</b>	
<b>644</b>	<b>Transferencias de Capital</b>	<b>6,777,398.51</b>	<b>6,189,774.85</b>	
6443	Transferencias de Capital al Sector Privado	6,777,398.51	6,189,774.85	23
<b>TOTAL GASTOS CORRIENTES</b>		<b>19,588,640.78</b>	<b>18,712,504.02</b>	
<b>71</b>	<b>Cuentas de Cierre</b>			
<b>711</b>	<b>RESUMEN DE INGRESOS Y GASTOS</b>	<b>171,173.93</b>	<b>1,167,122.91</b>	

FIRMA:

NOMBRE:

ADRIAN BLADIMIRO ZEREDA MARTINEZ

ALCALDE MUNICIPAL

FIRMA:

NOMBRE:

JUAN ALFREDO BARRERA

CONTADOR MUNICIPAL

Filtros Aplicados al Reporte Actual

Fecha Inicial: 01/01/2022

Fecha Final: 31/12/2022

0s+js/9JmeRf2ixqFmstDXNh/baSu93efV8EG0TJecz6UeCSU2ty7KPE/12Dw+rAHeokTfYSTIDJwhMI79IG53IE7wSzXSgsyXvCFWEja98vnOd7sQwHYxCMGWGka  
kNvsTDESc4TzQZWmOhj/q37A1bdEzVWxKyK0QpeTOZHRHqzY9B 2AnfaBJhqqL107X83Ux1bIR63GTsHu6lyTyNFVvcPVCiK6dQuCePw727v4sYr11nw==

***DEPARTAMENTO DE  
GRACIAS A DIOS***



# ***MUNICIPALIDAD DE AHUAS***



AHUAS, GRACIAS A DIOS  
EJERCICIO: 2022, CERRADO  
USUARIO: VALENTIN.BENDLES

Honduras, C.A.



Emisión: 27/1/2023  
Hora: 12:07 a.m.  
Pagina: 1 de 2

## Estado de Situación Financiera Comparativo

Al 31 de Diciembre del 2022

(Valores en Lempiras)

CUENTA CONTABLE	DESCRIPCIÓN	EJERCICIO ACTUAL Diciembre 2022	EJERCICIO ANTERIOR Diciembre 2021	NOTAS
<b>1000</b>	<b>ACTIVO</b>			
<b>1100</b>	<b>Activo Corriente</b>			
<b>1110</b>	<b>Efectivo y Equivalentes</b>	<b>2,442,932.45</b>	<b>4,249,098.25</b>	
1112	Bancos	2,442,932.45	4,249,098.25	1
<b>1130</b>	<b>Cuentas a Cobrar Corrientes</b>	<b>5,489,855.75</b>	<b>5,489,855.75</b>	
1131	Cuentas a Cobrar Corrientes	167,920.00	167,920.00	
1132	Transferencias y otras cuentas por Cobrar	5,321,935.75	5,321,935.75	
<b>1160</b>	<b>Otros Activos Corrientes</b>	<b>13,000.00</b>	<b>0.00</b>	
1162	Activos pendientes de Liquidar	13,000.00	0.00	2
	<b>Total Activo Corriente</b>	<b>7,945,788.20</b>	<b>9,738,954.00</b>	
<b>1200</b>	<b>Activo no Corriente</b>			
<b>1230</b>	<b>Propiedad, Planta y Equipo No Concesionado</b>	<b>5,349,540.60</b>	<b>5,349,540.60</b>	
1231	Tierras y Terrenos	600,000.00	600,000.00	
1232	Edificios	4,298,000.00	4,298,000.00	
1233	Viviendas para el Personal	451,540.60	451,540.60	
<b>1240</b>	<b>Maquinaria y Equipo</b>	<b>1,872,139.05</b>	<b>1,818,886.30</b>	
1241	Equipos de Oficina	764,648.75	711,396.00	3
1242	Equipos Médicos y Sanitarios	392,238.62	392,238.62	
1244	Equipos de Transporte	479,000.00	479,000.00	
1246	Equipos de Comunicación	26,700.00	26,700.00	
1247	Equipos de Informática	189,551.68	189,551.68	
1248	Equipos de Seguridad	20,000.00	20,000.00	
<b>1260</b>	<b>Otros Bienes</b>	<b>7,450.00</b>	<b>7,450.00</b>	
1261	Equipo de Hogar/ Alojamiento	950.00	950.00	
1265	Herramientas Mayores	6,500.00	6,500.00	
<b>1280</b>	<b>Construcciones</b>	<b>19,881,788.06</b>	<b>17,340,495.00</b>	
1281	Construcciones y Mejoras en Bienes de Dominio Privado	8,442,214.30	7,611,520.02	4
1282	Construcciones y Mejoras en Bienes de Dominio Público	11,439,573.76	9,728,974.98	5
	<b>Total Activo no Corriente</b>	<b>27,110,917.71</b>	<b>24,516,371.90</b>	
	<b>Total ACTIVO</b>	<b>35,056,705.91</b>	<b>34,255,325.90</b>	
<b>2000</b>	<b>PASIVO</b>			
<b>2100</b>	<b>Pasivo Corriente</b>			
<b>2110</b>	<b>Cuentas por Pagar</b>	<b>526,710.03</b>	<b>526,710.03</b>	
2112	Remuneraciones por Pagar	526,710.03	526,710.03	
	<b>Total Pasivo Corriente</b>	<b>526,710.03</b>	<b>526,710.03</b>	
	<b>Total PASIVO</b>	<b>526,710.03</b>	<b>526,710.03</b>	
<b>3000</b>	<b>PATRIMONIO</b>			
<b>3100</b>	<b>Hacienda Pública</b>			
<b>3140</b>	<b>Resultados</b>	<b>34,529,995.88</b>	<b>33,728,615.87</b>	
3141	Resultados Acumulados de Ejercicios Anteriores	33,731,028.69	30,855,364.64	6
3142	Resultados del Ejercicio	798,967.19	2,873,251.23	7
	<b>Total PATRIMONIO</b>	<b>34,529,995.88</b>	<b>33,728,615.87</b>	



Honduras, C.A.

AHUAS, GRACIAS A DIOS  
EJERCICIO: 2022, CERRADO  
USUARIO: VALENTIN.BENDLES



Emisión: 27/1/2023  
Hora: 12:07 a.m.  
Pagina: 2 de 2

## Estado de Situación Financiera Comparativo

Al 31 de Diciembre del 2022

(Valores en Lempiras)

CUENTA CONTABLE	DESCRIPCIÓN	EJERCICIO ACTUAL Diciembre 2022	EJERCICIO ANTERIOR Diciembre 2021	NOTAS
	<b>TOTAL PASIVO Y PATRIMONIO</b>	<b>35,056,705.91</b>	<b>34,255,325.90</b>	

FIRMA:

NOMBRE:



BLADIMIR BORDAS REYES  
ALCALDE MUNICIPAL

FIRMA:

NOMBRE:



VALENTIN OLOPIO BENDLES  
CONTADOR MUNICIPAL

Filtros Aplicados al Reporte Actual

Fecha final: 31/12/2022

0s+js/j9JmemldXMkVkw1TZhCiPRIT19qkyeCQG3HVdNzo0cbYzc+xZIsW/3YYL+Zf3oTLHdA8mZqj4eSK/cVaeOIrlq011Qs+oJTSAqXUFvCPzDKwIB641cH3vmnVQ6jdyVMzy  
cKndlxAGjRaUINQ==





AHUAS, GRACIAS A DIOS  
EJERCICIO: 2022, CERRADO  
USUARIO: VALENTIN.BENDLES

Honduras, C.A.



Emisión: 27/01/2023

Hora : 12:03 a.m.

Pagina: 1 de 1

**Estado de Rendimiento Financiero Comparativo**

Del 01 de Enero Al 31 de Diciembre de 2022

(Valores en Lempiras)

CUENTA CONTABLE	DESCRIPCIÓN	EJERCICIO ACTUAL Diciembre 2022	EJERCICIO ANTERIOR Diciembre 2021	NOTAS
<b>5</b>	<b>INGRESOS</b>			
<b>51</b>	<b>Ingresos Tributarios</b>	<b>605,641.02</b>	<b>574,421.64</b>	
<b>512</b>	<b>Impuestos Gobiernos Locales</b>	<b>605,641.02</b>	<b>574,421.64</b>	
5121	Impuestos Municipales	596,970.79	569,462.39	1
5122	Ingresos por Multas, Recargos e Intereses Moratorios Municipales	8,670.23	4,959.25	2
<b>52</b>	<b>Ingresos no Tributarios</b>	<b>242,527.32</b>	<b>268,156.32</b>	
<b>523</b>	<b>Ingresos no Tributarios de Gobiernos Locales</b>	<b>242,527.32</b>	<b>268,156.32</b>	
5232	Derechos	237,810.92	268,156.32	3
5234	Ingresos por Multas, Recargos e Intereses Moratorios Municipales	4,716.40	0.00	4
<b>54</b>	<b>Ingresos de No Operación</b>	<b>143,201.08</b>	<b>206,185.27</b>	
<b>541</b>	<b>Intereses</b>	<b>143,201.08</b>	<b>206,185.27</b>	
5412	Intereses por Depósitos	143,201.08	206,185.27	5
<b>55</b>	<b>Donaciones y Transferencias</b>	<b>21,924,080.10</b>	<b>22,085,817.88</b>	
<b>553</b>	<b>Transferencias Corrientes</b>	<b>5,018,000.00</b>	<b>4,385,425.85</b>	
5531	Transferencias Corrientes del Sector Público	5,018,000.00	4,385,425.85	6
<b>554</b>	<b>Transferencias de Capital</b>	<b>16,906,080.10</b>	<b>17,700,392.03</b>	
5541	Transferencias de Capital Recibidas del Sector Publico	13,153,963.70	17,700,392.03	7
5542	Transferencias de Capital Recibidas del Sector Externo	3,752,116.40	0.00	8
<b>TOTAL INGRESOS CORRIENTES</b>		<b>22,915,449.52</b>	<b>23,134,581.11</b>	
<b>6</b>	<b>GASTOS</b>			
<b>61</b>	<b>Gastos de Consumo</b>	<b>13,890,505.13</b>	<b>13,437,530.88</b>	
<b>611</b>	<b>Servicios Personales</b>	<b>4,821,611.58</b>	<b>3,593,275.66</b>	
6111	Remuneraciones	4,821,611.58	3,593,275.66	9
<b>612</b>	<b>Servicios no Personales</b>	<b>7,054,046.83</b>	<b>9,486,687.92</b>	
6121	Servicios Básicos	5,000.00	5,000.00	
6122	Alquileres y Derechos	1,500.00	49,918.25	10
6123	Mantenimiento y Reparación de Bienes	6,549,410.53	8,770,520.00	11
6124	Mantenimiento y Reparación de Maquinaria y Equipo	15,000.00	35,000.00	12
6125	Servicios Técnicos y Profesionales	0.00	5,000.00	13
6126	Servicios Comerciales y Financieros	32,964.30	100,348.27	14
6127	Pasajes, Viáticos y otros Gastos de Viaje	450,172.00	520,901.40	15
<b>613</b>	<b>Materiales y Suministros</b>	<b>2,014,846.72</b>	<b>357,567.30</b>	
6131	Materiales y Suministros	2,011,700.72	328,941.00	16
6132	Materiales y Suministros Diversos	3,146.00	28,626.30	17
<b>64</b>	<b>Donaciones, Transferencias y Subsidios</b>	<b>8,225,977.20</b>	<b>6,823,799.00</b>	
<b>644</b>	<b>Transferencias de Capital</b>	<b>8,225,977.20</b>	<b>6,823,799.00</b>	
6443	Transferencias de Capital al Sector Privado	8,225,977.20	6,823,799.00	18
<b>TOTAL GASTOS CORRIENTES</b>		<b>22,116,482.33</b>	<b>20,261,329.88</b>	
<b>71</b>	<b>Cuentas de Cierre</b>			
<b>711</b>	<b>RESUMEN DE INGRESOS Y GASTOS</b>	<b>798,967.19</b>	<b>2,873,251.23</b>	

FIRMA:

NOMBRE:

BLADIMIR BORDAS REYES  
ALCALDE MUNICIPAL

FIRMA:

NOMBRE:

VALENTIN BORDAS REYES  
CONTADOR MUNICIPAL  
PRESUPUESTO Y  
CONTABILIDAD

Filtros Aplicados al Reporte Actual

Fecha Inicial: 01/01/2022

Fecha Final: 31/12/2022

0s+js/j9JmemldXMkVkw1TZhtPRITl9qkyeCQG3HVdNzo0cbYzc+xZlsW/3YYL+Zf3oTLHdA8mZqj4eSK/cVaeOlrq011Qs+oJTsAqXUFu5HCYN625btd8YfUmOv9s  
25ljeAvzm7R7A7922QlbWt1V0DGgjHmxIWskufCY9VCeme3248nf  
xPtnYhxV35cmHRC7UosnOZ3gAl6b+OscuICAXKHQmMuAAnscVWYDw0q/EOqLZd3g7p7fCZtZ0z7erM/malR+s=

***MUNICIPALIDAD PUERTO  
LEMPIRA***



PUERTO LEMPIRA, GRACIAS A DIOS  
EJERCICIO: 2022, CERRADO  
USUARIO: J.MARTINEZ

Honduras, C.A.



Emisión: 17/1/2023  
Hora: 11:32 a.m.  
Pagina: 1 de 1

## Estado de Situación Financiera Comparativo

Al 31 de Diciembre del 2022  
(Valores en Lempiras)

CUENTA CONTABLE	DESCRIPCIÓN	EJERCICIO ACTUAL Diciembre 2022	EJERCICIO ANTERIOR Diciembre 2021	NOTAS
1000	<b>ACTIVO</b>			
1100	<b>Activo Corriente</b>			
1110	Efectivo y Equivalentes	233,876.80	6,185,906.39	
1112	Bancos	233,876.80	6,185,906.39	1
	<b>Total Activo Corriente</b>	<b>233,876.80</b>	<b>6,185,906.39</b>	
1200	<b>Activo no Corriente</b>			
1230	<b>Propiedad, Planta y Equipo No Concesionado</b>	<b>43,267,959.00</b>	<b>43,267,959.00</b>	
1231	Tierras y Terrenos	32,747,959.00	32,747,959.00	
1232	Edificios	10,520,000.00	10,520,000.00	
1240	<b>Maquinaria y Equipo</b>	<b>3,047,138.02</b>	<b>2,958,215.00</b>	
1241	Equipos de Oficina	304,243.02	215,320.00	2
1244	Equipos de Transporte	1,870,000.00	1,870,000.00	
1245	Equipos de Producción	785,000.00	785,000.00	
1247	Equipos de Informática	87,895.00	87,895.00	
1260	<b>Otros Bienes</b>	<b>85,170.00</b>	<b>85,170.00</b>	
1261	Equipo de Hogar/ Alojamiento	36,300.00	36,300.00	
1262	Libros, Revistas y Otros Coleccionables	28,000.00	28,000.00	
1265	Herramientas Mayores	20,870.00	20,870.00	
1280	<b>Construcciones</b>	<b>17,839,950.19</b>	<b>9,780,484.88</b>	
1281	Construcciones y Mejoras en Bienes de Dominio Privado	6,298,409.92	712,934.53	3
1282	Construcciones y Mejoras en Bienes de Dominio Público	11,541,540.27	9,067,550.35	4
	<b>Total Activo no Corriente</b>	<b>64,240,217.21</b>	<b>56,091,828.88</b>	
	<b>Total ACTIVO</b>	<b>64,474,094.01</b>	<b>62,277,735.27</b>	
3000	<b>PATRIMONIO</b>			
3100	<b>Hacienda Pública</b>			
3140	<b>Resultados</b>	<b>64,474,094.01</b>	<b>62,277,735.27</b>	
3141	Resultados Acumulados de Ejercicios Anteriores	56,092,151.20	61,735,553.29	5
3142	Resultados del Ejercicio	8,381,942.81	542,181.98	6
	<b>Total PATRIMONIO</b>	<b>64,474,094.01</b>	<b>62,277,735.27</b>	
	<b>TOTAL PASIVO Y PATRIMONIO</b>	<b>64,474,094.01</b>	<b>62,277,735.27</b>	



FIRMA: EDUARDO SINCLAIR CHOW  
NOMBRE: ALCALDE MUNICIPAL



FIRMA: JOSE MANUEL OSORIO MARTINEZ  
NOMBRE: CONTADOR MUNICIPAL

Filtros Aplicados al Reporte Actual  
Fecha final: 31/12/2022

0s+js/9JmcDVOVDelcm8tXN2GWs/+7CsgXL3yDERDWq8cGk7ZmtoVcsph3iTYqasQHFCgEh5UI3qx3yp8t7vN4LCp32m21IYVVDsOK9dBldFA8qYZ5cqKzT5Guf/57rpNNq4fs  
4XWb/J+zwtwah/g==





PUERTO LEMPIRA, GRACIAS A DIOS  
EJERCICIO: 2022, CERRADO  
USUARIO: J.MARTINEZ



**SAMI**


Emisión: 17/01/2023  
Hora : 11:36 a.m.  
Pagina: 1 de 1

Honduras, C.A.

## Estado de Rendimiento Financiero Comparativo

Del 01 de Enero Al 31 de Diciembre de 2022  
(Valores en Lempiras)

CUENTA CONTABLE	DESCRIPCIÓN	EJERCICIO ACTUAL Diciembre 2022	EJERCICIO ANTERIOR Diciembre 2021	NOTAS
<b>5</b>	<b>INGRESOS</b>			
<b>51</b>	<b>Ingresos Tributarios</b>	<b>3,724,727.79</b>	<b>1,528,743.44</b>	
<b>512</b>	<b>Impuestos Gobiernos Locales</b>	<b>3,724,727.79</b>	<b>1,528,743.44</b>	1
5121	Impuestos Municipales		2,279,401.80	
<b>52</b>	<b>Ingresos no Tributarios</b>	<b>1,361,191.61</b>	<b>2,279,401.80</b>	
<b>523</b>	<b>Ingresos no Tributarios de Gobiernos Locales</b>	<b>1,361,191.61</b>	<b>2,279,401.80</b>	2
5231	Tasas	122,100.00	214,458.00	3
5232	Derechos	1,221,188.16	2,064,943.80	4
5234	Ingresos por Multas, Recargos e Intereses Moratorios Municipales	17,903.45	0.00	
<b>53</b>	<b>Ingresos de Operación</b>	<b>94,660.32</b>	<b>127,390.00</b>	
<b>532</b>	<b>Venta de Servicios</b>	<b>94,660.32</b>	<b>127,390.00</b>	5
5321	Venta de Servicios		62,356.03	
<b>54</b>	<b>Ingresos de No Operación</b>	<b>0.00</b>	<b>37,356.03</b>	
<b>541</b>	<b>Intereses</b>	<b>0.00</b>	<b>37,356.03</b>	6
5412	Intereses por Depósitos	1,800.00	25,000.00	7
<b>542</b>	<b>Alquileres</b>	<b>1,800.00</b>	<b>25,000.00</b>	
5421	Alquileres		25,000.00	
<b>55</b>	<b>Donaciones y Transferencias</b>	<b>23,644,101.81</b>	<b>2,329,016.70</b>	
<b>553</b>	<b>Transferencias Corrientes</b>	<b>4,728,820.35</b>	<b>465,803.34</b>	8
5531	Transferencias Corrientes del Sector Público	4,728,820.35	465,803.34	
<b>554</b>	<b>Transferencias de Capital</b>	<b>18,915,281.46</b>	<b>1,863,213.36</b>	9
5541	Transferencias de Capital Recibidas del Sector Publico	18,915,281.46	1,863,213.36	
<b>TOTAL INGRESOS CORRIENTES</b>		<b>28,826,481.53</b>	<b>6,326,907.97</b>	
<b>6</b>	<b>GASTOS</b>			
<b>61</b>	<b>Gastos de Consumo</b>	<b>11,200,522.53</b>	<b>4,053,839.52</b>	
<b>611</b>	<b>Servicios Personales</b>	<b>9,140,237.54</b>	<b>2,497,325.61</b>	10
6111	Remuneraciones	9,140,237.54	2,497,325.61	
<b>612</b>	<b>Servicios no Personales</b>	<b>2,022,244.65</b>	<b>1,439,244.21</b>	11
6122	Alquileres y Derechos	0.00	95,784.00	12
6123	Mantenimiento y Reparación de Bienes	2,012,906.24	1,243,588.62	13
6124	Mantenimiento y Reparación de Maquinaria y Equipo	0.00	24,032.59	14
6125	Servicios Técnicos y Profesionales	0.00	24,000.00	15
6126	Servicios Comerciales y Financieros	220.00	1,724.00	16
6127	Pasajes, Viáticos y otros Gastos de Viaje	5,000.00	35,115.00	17
6129	Otros Servicios no Personales	4,118.41	15,000.00	
<b>613</b>	<b>Materiales y Suministros</b>	<b>38,040.34</b>	<b>117,269.70</b>	18
6131	Materiales y Suministros	23,860.34	45,080.07	19
6132	Materiales y Suministros Diversos	14,180.00	72,189.63	
<b>64</b>	<b>Donaciones, Transferencias y Subsidios</b>	<b>9,244,016.19</b>	<b>1,730,886.47</b>	
<b>643</b>	<b>Transferencias Corrientes</b>	<b>15,000.00</b>	<b>12,550.00</b>	20
6433	Transferencias Corrientes al Sector Privado	15,000.00	12,550.00	
<b>644</b>	<b>Transferencias de Capital</b>	<b>9,229,016.19</b>	<b>1,718,336.47</b>	21
6441	Transferencias de Capital al Sector Público	2,598,066.51	350,195.00	22
6443	Transferencias de Capital al Sector Privado	6,630,949.68	1,368,141.47	
<b>TOTAL GASTOS CORRIENTES</b>		<b>20,444,538.72</b>	<b>5,784,725.99</b>	
<b>71</b>	<b>Cuentas de Cierre</b>			
<b>711</b>	<b>RESUMEN DE INGRESOS Y GASTOS</b>	<b>8,381,942.81</b>	<b>42,181.98</b>	



EDUARDO SINCLAIR CHOW  
ALCALDE MUNICIPAL

FIRMA:

NOMBRE:

JOSE MANUEL MARTINEZ  
CONTADOR MUNICIPAL



Filtros Aplicados al Reporte Actual

Fecha Inicial: 01/01/2022

Fecha Final: 31/12/2022

0s+jsf9JmcDVOVDelcm8tXN2GWs/+7CsgXL3yDERDWq8cGk7ZmtoVcsph3iTYqasQHFCgEh5UI3qx3yp8t7vN4LcP32m21iYVVDsOK9dBkiAXIWN957Ae14ZAEI  
M29tQM0K4vkW79R/t20dT6gqWHkUIGI7I0apcUdj9gNVuDVVXKFgocA  
f462UVF0Z9CG+ieX7BuBzcWsiCd+Rv8kxfMLIsDimeXYMDVnFk1dB4NyJ12vteN+z3ufsQV5Vcn68e8l4aOQ7g=

***MUNICIPALIDAD DE VILLEDA  
MORALES***

MUNICIPALIDAD DE: VILLEDA MORALES, GRACIAS A DIOS  
ESTADO DE SITUACIÓN FINANCIERA  
AL 31 DE DICIEMBRE DE 2022  
( Valores en lempiras )

Cuenta Contable	Descripción	Ejercicio Actual 31 de diciembre 2022	Ejercicio Anterior 31 de diciembre 2021	Notas a los Estados Financieros
1	ACTIVO			
11	Activo Corriente			
111	Efectivo y Equivalentes	6,659,885.32	1,909,077.10	
1112	Bancos	6,659,885.32	1,909,077.10	1
	TOTAL DEL ACTIVO CORRIENTE	6,659,885.32	1,909,077.10	
12	Activo no Corriente			
123	Propiedad, Planta y Equipo No Concesionado	2,235,871.07	2,235,871.07	
1231	Tierras y Terrenos	797,185.25	797,185.25	
1232	Edificios	1,438,685.82	1,438,685.82	
124	Maquinaria y Equipo	3,338,265.89	3,338,265.89	
1241	Equipos de Oficina	534,777.74	534,777.74	
1242	Equipos Médicos y Sanitarios	0.00	0.00	
1243	Equipos Educativos y Recreativos	0.00	0.00	
1244	Equipos de Transporte	512,590.98	512,590.98	
1245	Equipos de Producción	2,290,897.17	2,290,897.17	2
128	Construcciones	11,616,626.35	11,323,424.55	
1281	Construcciones y Mejoras en Bienes de Dominio Privado	5,770,533.08	1,909,077.10	3
1282	Construcciones y Mejoras de Bienes de Dominio Público	5,846,095.27	9,414,347.45	4
	TOTAL DEL ACTIVO NO CORRIENTE	17,190,765.31	16,897,561.51	
	TOTAL DEL ACTIVO	23,850,650.63	18,806,638.61	
	PASIVO			
314	Resultados	23,850,650.63	18,806,638.61	
3141	Resultados acumulados de ejercicios anteriores	5,513,569.96	7,917,937.69	5
3142	Resultados del ejercicio	18,337,080.67	10,888,700.92	6
	TOTAL PATRIMONIO	23,850,650.63	18,806,638.61	
	TOTAL DEL PASIVO Y PATRIMONIO	23,850,650.63	18,806,638.61	
4	Cuentas de Orden			
41	Cuentas de Orden Deudoras			
411	Avaes, Fianzas y Garantías			
4111	Avaes, Fianzas y Garantías			
42	Cuentas de Orden Acreedoras			
421	Avaes, Fianzas y Garantías			
4211	Avaes, Fianzas y Garantías			

FIRMA  FIRMA 

NOMBRE: CESAR ARRECHAVALA GARCIA  
ALCALDE MUNICIPAL


NOMBRE: SORAIDA TOMAS WALDAN  
TESORERA MUNICIPAL






MUNICIPALIDAD DE : VILLEDA MORALES, GRACIAS A DIOS  
ESTADO DE RENDIMIENTO FINANCIERO  
DEL 01 DE ENERO AL 31 DE DICIEMBRE DE 2022  
( Valores en Lempiras )

Cuenta Contable	Descripción	Ejercicio Actual 31 de diciembre de 2022	Ejercicio Anterior 31 de diciembre de 2021	Notas a los Estados Financieros
5	INGRESOS			
51	Ingresos Tributarios	522,937.08	478,144.46	
512	Impuestos Gobiernos Locales	522,937.08	478,144.46	1
5121	Impuestos Municipales	522,937.08	478,144.46	
52	Ingresos no Tributarios	198,760.20	196,349.83	
523	Ingresos no Tributarios de Gobiernos Locales	198,760.20	196,349.83	2
5232	Derechos	183,200.00	184,294.53	
5234	Ingresos por Multas, Recargos e Intereses moratorios municipales	15,560.20	2,055.30	
54	Ingresos de No Operación	79,960.37	143,161.25	
541	Intereses	79,960.37	143,161.25	3
5412	Intereses por Depósitos	79,960.37	143,161.25	
55	Donaciones y Transferencias	28,185,615.05	19,166,632.23	
552	Donaciones de Capital	6,039,576.06	3,833,326.45	
5522	Donaciones de Capital Recibidas del Sector Externo	6,039,576.06	3,833,326.45	
554	Transferencias de Capital	22,146,038.99	15,333,305.78	4
5541	Transferencias de Capital Recibidas del Sector Publico	22,146,038.99	15,333,305.78	
56	Otros Ingresos	1,909,077.10	488,469.00	
561	Otros Ingresos	1,909,077.10	488,469.00	5
5612	Ingresos Varios	1,909,077.10	488,469.00	
	TOTAL DE INGRESOS CORRIENTES	30,896,349.80	20,472,756.77	
8	GASTOS			
81	Gastos de Consumo	4,323,893.76	3,183,841.61	
811	Servicios Personales	3,099,907.59	2,479,219.55	
8111	Remuneraciones	3,099,907.59	2,479,219.55	6
812	Servicios no Personales	890,743.39	483,915.26	
8124	Mantenimiento y Reparación de Maquinaria y Equipo	4,000.00	7,150.00	7
8125	Servicios Técnicos y Profesionales	260,000.00	300,000.00	8
8126	Servicios Comerciales y Financieros	84,401.27	54,265.26	9
8127	Pasajes, Viáticos y otros Gastos de Viaje	423,401.88	122,500.00	10
8129	Otros Servicios no Personales	118,940.24	0.00	11
813	Materiales y Suministros	333,242.78	220,706.80	
8131	Materiales y Suministros	525.00	3,759.00	12
8132	Materiales y Suministros Diversos	332,717.78	216,947.80	13
84	Donaciones, Transferencias y Subsidios	8,235,375.37	6,400,214.24	
844	Transferencias de Capital	1,478,172.90	0.00	
8441	Transferencias de Capital al Sector Público	1,016,965.90	0.00	14
8443	Transferencias de Capital al Sector Privado	461,207.00	0.00	15
846	Subsidios de Capital	6,757,202.47	6,400,214.24	
8461	Subsidios de Capital al Sector Público	3,598,302.34	3,971,410.25	16
8462	Subsidios de Capital al Sector Privado	3,158,900.13	2,428,803.99	17
	TOTAL DE GASTOS CORRIENTES	12,559,269.13	9,584,055.85	
71	Cuentas de Cierre			
711	RESUMEN DE INGRESOS Y GASTOS	18,337,080.67	10,888,700.92	

FIRMA 

NOMBRE: CESAR ARRECHAVALA GALAN  
ALCALDE MUNICIPAL



FIRMA 

NOMBRE: SORAIDA TOMAS WALDAN  
TESORERA MUNICIPAL



# ***DEPARTAMENTO DE ISLAS DE LA BAHÍA***

# ***MUNICIPALIDAD DE ROATÁN***





ROATÁN, ISLAS DE LA BAHÍA  
EJERCICIO: 2022, CERRADO  
USUARIO: LUCIA.SAUCEDA

Honduras, C.A.



Emisión: 30/1/2023  
Hora: 09:43 a.m.  
Pagina: 1 de 2

## Estado de Situación Financiera Comparativo

Al 31 de Diciembre del 2022

(Valores en Lempiras)

CUENTA CONTABLE	DESCRIPCIÓN	EJERCICIO ACTUAL Diciembre 2022	EJERCICIO ANTERIOR Diciembre 2021	NOTAS
<b>1000</b>	<b>ACTIVO</b>			
<b>1100</b>	<b>Activo Corriente</b>			
<b>1110</b>	<b>Efectivo y Equivalentes</b>	<b>56,080,307.75</b>	<b>14,606,433.01</b>	
1112	Bancos	56,080,307.75	14,606,433.01	1
<b>1130</b>	<b>Cuentas a Cobrar Corrientes</b>	<b>0.00</b>	<b>5,076,590.05</b>	
1132	Transferencias y otras cuentas por Cobrar	0.00	5,076,590.05	2
	<b>Total Activo Corriente</b>	<b>56,080,307.75</b>	<b>19,683,023.06</b>	
<b>1200</b>	<b>Activo no Corriente</b>			
<b>1230</b>	<b>Propiedad, Planta y Equipo No Concesionado</b>	<b>108,345,023.48</b>	<b>108,345,023.48</b>	
1231	Tierras y Terrenos	39,370,748.87	39,370,748.87	
1232	Edificios	68,974,274.61	68,974,274.61	
<b>1240</b>	<b>Maquinaria y Equipo</b>	<b>76,548,968.35</b>	<b>61,909,305.67</b>	
1241	Equipos de Oficina	1,971,178.03	1,781,047.89	3
1244	Equipos de Transporte	37,659,917.21	24,201,071.99	4
1245	Equipos de Producción	32,276,405.25	32,276,405.25	
1246	Equipos de Comunicación	318,678.00	318,678.00	
1247	Equipos de Informática	4,149,989.86	3,159,302.54	5
1248	Equipos de Seguridad	172,800.00	172,800.00	
<b>1260</b>	<b>Otros Bienes</b>	<b>2,514,740.40</b>	<b>2,234,450.62</b>	
1261	Equipo de Hogar/ Alojamiento	3,985.00	3,985.00	
1265	Herramientas Mayores	2,510,755.40	2,230,465.62	6
<b>1280</b>	<b>Construcciones</b>	<b>559,882,683.91</b>	<b>454,112,314.56</b>	
1281	Construcciones y Mejoras en Bienes de Dominio Privado	52,252,523.31	36,094,658.03	7
1282	Construcciones y Mejoras en Bienes de Dominio Público	507,630,160.60	418,017,656.53	8
	<b>Total Activo no Corriente</b>	<b>747,291,416.14</b>	<b>626,601,094.33</b>	
	<b>Total ACTIVO</b>	<b>803,371,723.89</b>	<b>646,284,117.39</b>	
<b>2000</b>	<b>PASIVO</b>			
<b>2100</b>	<b>Pasivo Corriente</b>			
<b>2110</b>	<b>Cuentas por Pagar</b>	<b>4,431,983.88</b>	<b>3,304,621.40</b>	
2111	Cuentas por Pagar	0.00	199,905.51	9
2113	Aportes y Retenciones por Pagar	4,431,983.88	3,104,715.89	10
	<b>Total Pasivo Corriente</b>	<b>4,431,983.88</b>	<b>3,304,621.40</b>	
<b>2200</b>	<b>Pasivo no Corriente</b>			
<b>2220</b>	<b>Endeudamiento de Largo Plazo</b>	<b>6,341,505.82</b>	<b>0.00</b>	
2222	Préstamos Internos del Sector Privado de Largo Plazo	6,341,505.82	0.00	11
	<b>Total Pasivo no Corriente</b>	<b>6,341,505.82</b>	<b>0.00</b>	
	<b>Total PASIVO</b>	<b>10,773,489.70</b>	<b>3,304,621.40</b>	
<b>3000</b>	<b>PATRIMONIO</b>			
<b>3100</b>	<b>Hacienda Pública</b>			
<b>3140</b>	<b>Resultados</b>	<b>792,598,234.19</b>	<b>642,979,495.99</b>	
3141	Resultados Acumulados de Ejercicios Anteriores	694,443,461.65	550,332,518.04	12
3142	Resultados del Ejercicio	98,154,772.54	92,646,977.95	13
	<b>Total PATRIMONIO</b>	<b>792,598,234.19</b>	<b>642,979,495.99</b>	



Honduras, C.A.

ROATÁN, ISLAS DE LA BAHÍA  
EJERCICIO: 2022, CERRADO  
USUARIO: LUCIA.SAUCEDA



Emisión: 30/1/2023  
Hora: 09:43 a.m.  
Pagina: 2 de 2

## Estado de Situación Financiera Comparativo

Al 31 de Diciembre del 2022

(Valores en Lempiras)

CUENTA CONTABLE	DESCRIPCIÓN	EJERCICIO ACTUAL Diciembre 2022	EJERCICIO ANTERIOR Diciembre 2021	NOTAS
	<b>TOTAL PASIVO Y PATRIMONIO</b>	<b>803,371,723.89</b>	<b>646,284,117.39</b>	

FIRMA:

NOMBRE:

RONNIE RICHARD MC NAB THOMPSON  
ALCALDE MUNICIPAL

FIRMA:

NOMBRE:

LUCIA MARCELA SAUCEDA CACERES  
CONTADOR MUNICIPAL

Filtros Aplicados al Reporte Actual

Fecha final: 31/12/2022

0s+js/j9JmdZBUfA27xPeTV2Z4ISiiCm1qPmJ+z2IXbOvOpEILT8ZypuPc0vdy8QZb+UsJa3Rpzuj8cghCg/jYVfiv7FRCdqe8hqHHCnx+qXuRpPtKAAwOC1ZZvu8P5eEabbMgB  
etx5XAC2VaV588Q==





ROATÁN, ISLAS DE LA BAHÍA  
EJERCICIO: 2022, CERRADO  
USUARIO: LUCIA.SAUCEDA

Honduras, C.A.



Emisión: 30/01/2023

Hora : 09:46 a.m.

Página: 1 de 2

## Estado de Rendimiento Financiero Comparativo

Del 01 de Enero Al 31 de Diciembre de 2022

(Valores en Lempiras)

CUENTA CONTABLE	DESCRIPCIÓN	EJERCICIO ACTUAL Diciembre 2022	EJERCICIO ANTERIOR Diciembre 2021	NOTAS
<b>5</b>	<b>INGRESOS</b>			
<b>51</b>	<b>Ingresos Tributarios</b>	<b>87,437,546.56</b>	<b>58,034,817.86</b>	
<b>512</b>	<b>Impuestos Gobiernos Locales</b>	<b>87,437,546.56</b>	<b>58,034,817.86</b>	
5121	Impuestos Municipales	76,206,905.69	53,591,805.34	1
5122	Ingresos por Multas, Recargos e Intereses Moratorios Municipales	11,230,640.87	4,443,012.52	2
<b>52</b>	<b>Ingresos no Tributarios</b>	<b>120,160,815.00</b>	<b>91,574,961.04</b>	
<b>523</b>	<b>Ingresos no Tributarios de Gobiernos Locales</b>	<b>120,160,815.00</b>	<b>91,574,961.04</b>	
5231	Tasas	44,176,197.86	30,701,848.37	3
5232	Derechos	72,374,263.75	56,407,340.97	4
5234	Ingresos por Multas, Recargos e Intereses Moratorios Municipales	3,610,353.39	4,465,771.70	5
<b>53</b>	<b>Ingresos de Operación</b>	<b>52,587,957.06</b>	<b>36,979,862.17</b>	
<b>531</b>	<b>Ingresos por Ventas</b>	<b>22,124.26</b>	<b>24,344.59</b>	
5311	Venta de Bienes	22,124.26	24,344.59	6
<b>532</b>	<b>Venta de Servicios</b>	<b>52,565,832.80</b>	<b>36,955,517.58</b>	
5321	Venta de Servicios	52,565,832.80	36,955,517.58	7
<b>54</b>	<b>Ingresos de No Operación</b>	<b>684,366.70</b>	<b>284,989.70</b>	
<b>541</b>	<b>Intereses</b>	<b>232,566.70</b>	<b>151,789.70</b>	
5412	Intereses por Depósitos	232,566.70	151,789.70	8
<b>542</b>	<b>Alquileres</b>	<b>451,800.00</b>	<b>133,200.00</b>	
5421	Alquileres	451,800.00	133,200.00	9
<b>55</b>	<b>Donaciones y Transferencias</b>	<b>17,428,977.54</b>	<b>27,520,921.56</b>	
<b>553</b>	<b>Transferencias Corrientes</b>	<b>3,470,795.52</b>	<b>2,818,948.67</b>	
5531	Transferencias Corrientes del Sector Público	3,470,795.52	2,818,948.67	10
<b>554</b>	<b>Transferencias de Capital</b>	<b>13,958,182.02</b>	<b>24,701,972.89</b>	
5541	Transferencias de Capital Recibidas del Sector Público	13,958,182.02	24,701,972.89	11
<b>TOTAL INGRESOS CORRIENTES</b>		<b>278,299,662.86</b>	<b>214,395,552.33</b>	
<b>6</b>	<b>GASTOS</b>			
<b>61</b>	<b>Gastos de Consumo</b>	<b>146,853,841.91</b>	<b>93,917,000.19</b>	
<b>611</b>	<b>Servicios Personales</b>	<b>75,680,689.79</b>	<b>61,046,749.94</b>	
6111	Remuneraciones	75,680,689.79	61,046,749.94	12
<b>612</b>	<b>Servicios no Personales</b>	<b>63,298,202.40</b>	<b>25,855,588.99</b>	
6121	Servicios Básicos	5,062,115.79	5,578,867.43	13
6122	Alquileres y Derechos	714,908.46	295,506.66	14
6123	Mantenimiento y Reparación de Bienes	44,163,156.67	10,232,722.35	15
6124	Mantenimiento y Reparación de Maquinaria y Equipo	9,368,586.37	6,074,073.78	16
6125	Servicios Técnicos y Profesionales	250,056.00	353,450.08	17
6126	Servicios Comerciales y Financieros	2,158,341.02	2,393,262.22	18
6127	Pasajes, Viáticos y otros Gastos de Viaje	575,613.60	197,958.71	19
6128	Impuestos, Derechos, Tasas, Gastos Judiciales y Premios	328,797.04	326,065.04	20
6129	Otros Servicios no Personales	676,627.45	403,682.72	21
<b>613</b>	<b>Materiales y Suministros</b>	<b>7,874,949.72</b>	<b>7,014,661.26</b>	
6131	Materiales y Suministros	6,072,119.25	5,017,334.04	22
6132	Materiales y Suministros Diversos	1,802,830.47	1,997,327.22	23
<b>63</b>	<b>Gastos Financieros de Largo Plazo</b>	<b>212,048.09</b>	<b>377,543.60</b>	
<b>632</b>	<b>Intereses de Préstamos Internos de Largo Plazo</b>	<b>212,048.09</b>	<b>377,543.60</b>	
6321	Intereses de Préstamos del Sector Privado de Largo Plazo	212,048.09	377,543.60	24
<b>64</b>	<b>Donaciones, Transferencias y Subsidios</b>	<b>33,079,000.32</b>	<b>27,454,030.59</b>	
<b>644</b>	<b>Transferencias de Capital</b>	<b>33,079,000.32</b>	<b>27,454,030.59</b>	
6441	Transferencias de Capital al Sector Público	21,000,064.91	13,337,732.99	25
6443	Transferencias de Capital al Sector Privado	12,078,935.41	14,116,297.60	26
<b>TOTAL GASTOS CORRIENTES</b>		<b>180,144,890.32</b>	<b>121,748,574.38</b>	





ROATÁN, ISLAS DE LA BAHÍA  
EJERCICIO: 2022, CERRADO  
USUARIO: LUCIA.SAUCEDA

Honduras, C.A.



Emisión: 30/01/2023

Hora : 09:46 a.m.

Página: 2 de 2

## Estado de Rendimiento Financiero Comparativo

Del 01 de Enero Al 31 de Diciembre de 2022

(Valores en Lempiras)

CUENTA CONTABLE	DESCRIPCIÓN	EJERCICIO ACTUAL Diciembre 2022	EJERCICIO ANTERIOR Diciembre 2021	NOTAS
71	Cuentas de Cierre			
711	RESUMEN DE INGRESOS Y GASTOS	98,154,772.54	92,646,977.95	

FIRMA:

NOMBRE:

RONNIE RICHARD MC NAB THOMPSON

ALCALDE MUNICIPAL



FIRMA:

NOMBRE:

LUCIA MARCELA SAUCEDA CACERES

CONTADOR MUNICIPAL



### Filtros Aplicados al Reporte Actual

Fecha Inicial: 01/01/2022

Fecha Final: 31/12/2022

0s+js/j9JmdZBUfA27xPeTV2Z4ISiiCm1qPmJ+z2IXbOvOpEILT8ZypuPc0vdy8QZb+UsJa3Rpzuj8cghCg/jYVfiv7FRCdqe8hqhHCnx+oRHif6cVpBncWLNok82mkyzS  
+NN5pMzLh/D6vA8RD3NzW19FXamUgZmfr/XParc1N5KF1Nq1hd  
+n3f8gTZD4N36f3995Jk5IUqDMhydh5oyfmlqYDNuBm6d+3xeQKEu7sWu4zedxYz9q2Lif1mB5gjtVHCCcq5KuA=

***MUNICIPALIDAD DE  
GUANAJA***



GUANAJA, ISLAS DE LA BAHÍA  
EJERCICIO: 2022, CERRADO  
USUARIO: JOSE.PAVON

Honduras, C.A.



Emisión: 29/1/2023  
Hora: 03:24 p.m.  
Pagina: 1 de 1

## Estado de Situación Financiera Comparativo

Al 31 de Diciembre del 2022  
(Valores en Lempiras)

CUENTA CONTABLE	DESCRIPCIÓN	EJERCICIO ACTUAL Diciembre 2022	EJERCICIO ANTERIOR Diciembre 2021	NOTAS
<b>1000</b>	<b>ACTIVO</b>			
<b>1100</b>	<b>Activo Corriente</b>			
<b>1110</b>	<b>Efectivo y Equivalentes</b>	<b>11,454,215.90</b>	<b>2,670,842.43</b>	
<b>1112</b>	<b>Bancos</b>	11,454,215.90	2,670,842.43	1
	<b>Total Activo Corriente</b>	<b>11,454,215.90</b>	<b>2,670,842.43</b>	
<b>1200</b>	<b>Activo no Corriente</b>			
<b>1230</b>	<b>Propiedad, Planta y Equipo No Concesionado</b>	<b>77,680,902.64</b>	<b>77,680,902.64</b>	
<b>1231</b>	<b>Tierras y Terrenos</b>	64,077,625.40	64,077,625.40	
<b>1232</b>	<b>Edificios</b>	13,603,277.24	13,603,277.24	
<b>1240</b>	<b>Maquinaria y Equipo</b>	<b>13,840,357.63</b>	<b>13,576,950.05</b>	
<b>1241</b>	<b>Equipos de Oficina</b>	1,079,497.58	816,090.00	2
<b>1244</b>	<b>Equipos de Transporte</b>	7,964,991.80	7,964,991.80	
<b>1245</b>	<b>Equipos de Producción</b>	4,145,572.98	4,145,572.98	
<b>1246</b>	<b>Equipos de Comunicación</b>	74,538.14	74,538.14	
<b>1247</b>	<b>Equipos de Informática</b>	575,757.13	575,757.13	
<b>1260</b>	<b>Otros Bienes</b>	<b>130,542.38</b>	<b>130,542.38</b>	
<b>1261</b>	<b>Equipo de Hogar/ Alojamiento</b>	50,933.64	50,933.64	
<b>1265</b>	<b>Herramientas Mayores</b>	79,608.74	79,608.74	
<b>1280</b>	<b>Construcciones</b>	<b>31,461,794.52</b>	<b>28,770,138.02</b>	
<b>1281</b>	<b>Construcciones y Mejoras en Bienes de Dominio Privado</b>	5,475,764.09	4,239,864.09	3
<b>1282</b>	<b>Construcciones y Mejoras en Bienes de Dominio Público</b>	25,986,030.43	24,530,273.93	4
	<b>Total Activo no Corriente</b>	<b>123,113,597.17</b>	<b>120,158,533.09</b>	
	<b>Total ACTIVO</b>	<b>134,567,813.07</b>	<b>122,829,375.52</b>	
<b>2000</b>	<b>PASIVO</b>			
<b>2100</b>	<b>Pasivo Corriente</b>			
<b>2110</b>	<b>Cuentas por Pagar</b>	<b>0.00</b>	<b>984,359.53</b>	
<b>2112</b>	<b>Remuneraciones por Pagar</b>	0.00	599,359.53	5
<b>2116</b>	<b>Deuda Pública Interna por Pagar</b>	0.00	385,000.00	6
<b>2140</b>	<b>Cuentas por Pagar Ejercicios Anteriores</b>	<b>3,394,592.74</b>	<b>3,069,333.22</b>	
<b>2142</b>	<b>Sueldos por Pagar de Ejercicios Anteriores</b>	0.00	2,684,333.22	7
<b>2147</b>	<b>Deuda Pública Interna por Pagar de Ejercicios Anteriores</b>	3,394,592.74	385,000.00	8
	<b>Total Pasivo Corriente</b>	<b>3,394,592.74</b>	<b>4,053,692.75</b>	
	<b>Total PASIVO</b>	<b>3,394,592.74</b>	<b>4,053,692.75</b>	
<b>3000</b>	<b>PATRIMONIO</b>			
<b>3100</b>	<b>Hacienda Pública</b>			
<b>3140</b>	<b>Resultados</b>	<b>131,173,220.33</b>	<b>118,775,682.77</b>	
<b>3141</b>	<b>Resultados Acumulados de Ejercicios Anteriores</b>	123,450,588.56	116,012,249.60	9
<b>3142</b>	<b>Resultados del Ejercicio</b>	7,722,631.77	2,763,433.17	10
	<b>Total PATRIMONIO</b>	<b>131,173,220.33</b>	<b>118,775,682.77</b>	
	<b>TOTAL PASIVO Y PATRIMONIO</b>	<b>134,567,813.07</b>	<b>122,829,375.52</b>	

FIRMA:

NOMBRE:

SPURGEON STEVEN MILLER MOLINA  
ALCALDE MUNICIPAL



FIRMA:

NOMBRE:

JOSE ANIBAL PAVON BANEGAS  
CONTADOR MUNICIPAL



Filtros Aplicados al Reporte Actual

Fecha final: 31/12/2022

0s+js/j9Jmchv9RM8JSGssEMd9grK+9UcACJ/ytrpLerqV4VnY7t005eQqvub/6Cswgl6RVao+6C3V2CFGWNK7z+maHxeITRf3NHpV2hOLJKrdqERjBLtV0u5xnYQ+amT0ujE  
0/2P0IG1keHf40w==





GUANAJA, ISLAS DE LA BAHÍA  
EJERCICIO: 2022, CERRADO  
USUARIO: JOSE.PAVON

Honduras, C.A.



Emisión: 29/01/2023  
Hora : 03:25 p.m.  
Pagina: 1 de 1

**Estado de Rendimiento Financiero Comparativo**

Del 01 de Enero Al 31 de Diciembre de 2022

(Valores en Lempiras)

CUENTA CONTABLE	DESCRIPCIÓN	EJERCICIO ACTUAL Diciembre 2022	EJERCICIO ANTERIOR Diciembre 2021	NOTAS
<b>5</b>	<b>INGRESOS</b>			
<b>51</b>	<b>Ingresos Tributarios</b>	<b>5,110,458.32</b>	<b>4,588,848.30</b>	
<b>512</b>	<b>Impuestos Gobiernos Locales</b>	<b>5,110,458.32</b>	<b>4,588,848.30</b>	
5121	Impuestos Municipales	4,527,655.82	3,975,178.69	1
5122	Ingresos por Multas, Recargos e Intereses Moratorios Municipales	582,802.50	613,669.61	2
<b>52</b>	<b>Ingresos no Tributarios</b>	<b>5,534,220.25</b>	<b>5,315,200.76</b>	
<b>523</b>	<b>Ingresos no Tributarios de Gobiernos Locales</b>	<b>5,534,220.25</b>	<b>5,315,200.76</b>	
5231	Tasas	1,255,048.28	1,340,388.51	3
5232	Derechos	4,028,681.87	3,835,744.09	4
5234	Ingresos por Multas, Recargos e Intereses Moratorios Municipales	250,490.10	139,068.16	5
<b>53</b>	<b>Ingresos de Operación</b>	<b>1,816,598.70</b>	<b>481,046.49</b>	
<b>532</b>	<b>Venta de Servicios</b>	<b>1,816,598.70</b>	<b>481,046.49</b>	
5321	Venta de Servicios	1,816,598.70	481,046.49	6
<b>54</b>	<b>Ingresos de No Operación</b>	<b>268,054.13</b>	<b>854,299.82</b>	
<b>541</b>	<b>Intereses</b>	<b>573.69</b>	<b>31,497.70</b>	
5412	Intereses por Depósitos	573.69	31,497.70	7
<b>542</b>	<b>Alquileres</b>	<b>267,480.44</b>	<b>822,802.12</b>	
5421	Alquileres	267,480.44	822,802.12	8
<b>55</b>	<b>Donaciones y Transferencias</b>	<b>29,483,719.05</b>	<b>14,508,452.00</b>	
<b>551</b>	<b>Donaciones Corrientes</b>	<b>327,529.00</b>	<b>0.00</b>	
5513	Donaciones Corrientes del Sector Privado	327,529.00	0.00	9
<b>552</b>	<b>Donaciones de Capital</b>	<b>125,000.00</b>	<b>0.00</b>	
5523	Donaciones de Capital Recibidas del Sector Privado	125,000.00	0.00	10
<b>553</b>	<b>Transferencias Corrientes</b>	<b>3,342,877.98</b>	<b>2,897,567.93</b>	
5531	Transferencias Corrientes del Sector Público	3,342,877.98	2,897,567.93	11
<b>554</b>	<b>Transferencias de Capital</b>	<b>25,688,312.07</b>	<b>11,610,884.07</b>	
5541	Transferencias de Capital Recibidas del Sector Publico	25,688,312.07	11,610,884.07	12
<b>TOTAL INGRESOS CORRIENTES</b>		<b>42,213,050.45</b>	<b>25,747,847.37</b>	
<b>6</b>	<b>GASTOS</b>			
<b>61</b>	<b>Gastos de Consumo</b>	<b>13,530,393.52</b>	<b>12,577,653.63</b>	
<b>611</b>	<b>Servicios Personales</b>	<b>8,853,033.61</b>	<b>8,354,553.58</b>	
6111	Remuneraciones	8,853,033.61	8,354,553.58	13
<b>612</b>	<b>Servicios no Personales</b>	<b>3,943,383.70</b>	<b>3,225,017.72</b>	
6121	Servicios Básicos	467,667.21	725,533.92	14
6123	Mantenimiento y Reparación de Bienes	1,594,299.50	590,119.91	15
6124	Mantenimiento y Reparación de Maquinaria y Equipo	466,056.25	333,781.18	16
6125	Servicios Técnicos y Profesionales	686,541.96	592,484.05	17
6126	Servicios Comerciales y Financieros	177,451.75	623,452.93	18
6127	Pasajes, Viáticos y otros Gastos de Viaje	383,325.56	294,138.06	19
6128	Impuestos, Derechos, Tasas, Gastos Judiciales y Premios	3,400.00	33,871.67	20
6129	Otros Servicios no Personales	164,641.47	31,636.00	21
<b>613</b>	<b>Materiales y Suministros</b>	<b>733,976.21</b>	<b>998,082.33</b>	
6131	Materiales y Suministros	455,309.20	655,647.98	22
6132	Materiales y Suministros Diversos	278,667.01	342,434.35	23
<b>64</b>	<b>Donaciones, Transferencias y Subsidios</b>	<b>20,960,025.16</b>	<b>10,406,760.57</b>	
<b>643</b>	<b>Transferencias Corrientes</b>	<b>0.00</b>	<b>156,135.65</b>	
6433	Transferencias Corrientes al Sector Privado	0.00	156,135.65	24
<b>644</b>	<b>Transferencias de Capital</b>	<b>20,960,025.16</b>	<b>10,250,624.92</b>	
6441	Transferencias de Capital al Sector Público	5,195,719.02	4,571,011.32	25
6443	Transferencias de Capital al Sector Privado	15,764,306.14	5,679,613.60	26
<b>TOTAL GASTOS CORRIENTES</b>		<b>34,490,418.68</b>	<b>22,984,414.20</b>	
<b>71</b>	<b>Cuentas de Cierre</b>			
<b>711</b>	<b>RESUMEN DE INGRESOS Y GASTOS</b>	<b>7,722,631.77</b>	<b>2,763,433.17</b>	

FIRMA:

NOMBRE:

SPURGEON STEVEN MILLER MOLINA  
ALCALDE MUNICIPAL

FIRMA:

NOMBRE:

JOSE ANIBAL PAVON BANEGAS  
CONTADOR MUNICIPAL

Filtros Aplicados al Reporte Actual

Fecha Inicial: 01/01/2022

Fecha Final: 31/12/2022

0s+js/9Jmcfh9RM8JSGssEMd9grK+9UcACJ/ytrpLerqV4VnY7t005eQqvub/6Cswgl6RVao+6C3V2CFGWNK7z+maHxeITRf3NHPV2hNp8lRn+hO6ig3g/uWkTwJb  
6PE+aatEXhigaWd3cLnHmwwrQHzwzmPhzaz/EyNqaillFF60Bd  
T0xycDNw+uW8wiRWnzjYZG1fF2ceTbyn6Si4MXbmWHTHjCibL6SeezXU960qaW4aXZsOIBqfqrW

***MUNICIPALIDAD DE JOSÉ  
SANTOS GUARDIOLA***



JOSÉ SANTOS GUARDIOLA, ISLAS DE LA BAHÍA  
EJERCICIO: 2022, CERRADO  
USUARIO: GABRIEL.MELENDEZ

Honduras, C.A.



Emisión: 17/1/2023  
Hora: 10:55 a.m.  
Pagina: 1 de 2

## Estado de Situación Financiera Comparativo

Al 31 de Diciembre del 2022

(Valores en Lempiras)

CUENTA CONTABLE	DESCRIPCIÓN	EJERCICIO ACTUAL Diciembre 2022	EJERCICIO ANTERIOR Diciembre 2021	NOTAS
<b>1000</b>	<b>ACTIVO</b>			
<b>1100</b>	<b>Activo Corriente</b>			
<b>1110</b>	<b>Efectivo y Equivalentes</b>	<b>963,078.35</b>	<b>1,121,624.82</b>	
1112	Bancos	963,078.35	1,121,624.82	1
<b>1130</b>	<b>Cuentas a Cobrar Corrientes</b>	<b>5,000.00</b>	<b>5,000.00</b>	
1136	Otros Anticipos	5,000.00	5,000.00	
	<b>Total Activo Corriente</b>	<b>968,078.35</b>	<b>1,126,624.82</b>	
<b>1200</b>	<b>Activo no Corriente</b>			
<b>1230</b>	<b>Propiedad, Planta y Equipo No Concesionado</b>	<b>30,985,973.10</b>	<b>30,985,973.10</b>	
1231	Tierras y Terrenos	22,985,973.10	22,985,973.10	
1232	Edificios	8,000,000.00	8,000,000.00	
<b>1240</b>	<b>Maquinaria y Equipo</b>	<b>17,654,600.08</b>	<b>17,248,111.04</b>	
1241	Equipos de Oficina	1,506,052.80	1,223,341.28	2
1244	Equipos de Transporte	5,390,051.27	5,266,273.75	3
1245	Equipos de Producción	10,234,843.65	10,234,843.65	
1246	Equipos de Comunicación	42,727.00	42,727.00	
1247	Equipos de Informática	480,925.36	480,925.36	
<b>1260</b>	<b>Otros Bienes</b>	<b>28,612.00</b>	<b>28,612.00</b>	
1261	Equipo de Hogar/ Alojamiento	28,612.00	28,612.00	
<b>1280</b>	<b>Construcciones</b>	<b>67,461,969.80</b>	<b>59,215,413.56</b>	
1281	Construcciones y Mejoras en Bienes de Dominio Privado	9,131,284.20	8,797,308.06	4
1282	Construcciones y Mejoras en Bienes de Dominio Público	58,330,685.60	50,418,105.50	5
	<b>Total Activo no Corriente</b>	<b>116,131,154.98</b>	<b>107,478,109.70</b>	
	<b>Total ACTIVO</b>	<b>117,099,233.33</b>	<b>108,604,734.52</b>	
<b>2000</b>	<b>PASIVO</b>			
<b>2100</b>	<b>Pasivo Corriente</b>			
<b>2110</b>	<b>Cuentas por Pagar</b>	<b>71,588.21</b>	<b>60,016.79</b>	
2111	Cuentas por Pagar	10,000.00	10,000.00	
2112	Remuneraciones por Pagar	19,854.79	10,854.79	6
2113	Aportes y Retenciones por Pagar	22,571.42	20,000.00	7
2115	Donaciones, Transferencias y Subsidios por Pagar	19,162.00	19,162.00	
	<b>Total Pasivo Corriente</b>	<b>71,588.21</b>	<b>60,016.79</b>	
	<b>Total PASIVO</b>	<b>71,588.21</b>	<b>60,016.79</b>	
<b>3000</b>	<b>PATRIMONIO</b>			
<b>3100</b>	<b>Hacienda Pública</b>			
<b>3110</b>	<b>Capital</b>	<b>0.00</b>	<b>37,829.88</b>	
3111	Capital	0.00	37,829.88	8
<b>3140</b>	<b>Resultados</b>	<b>117,027,645.12</b>	<b>108,506,887.85</b>	
3141	Resultados Acumulados de Ejercicios Anteriores	116,068,366.77	107,674,809.69	9
3142	Resultados del Ejercicio	959,278.35	832,078.16	10
	<b>Total PATRIMONIO</b>	<b>117,027,645.12</b>	<b>108,544,717.73</b>	





JOSÉ SANTOS GUARDIOLA, ISLAS DE LA BAHÍA  
EJERCICIO: 2022, CERRADO  
USUARIO: GABRIEL.MELENDZ

Honduras, C.A.



Emisión: 17/1/2023  
Hora: 10:55 a.m.  
Pagina: 2 de 2

## Estado de Situación Financiera Comparativo

Al 31 de Diciembre del 2022

(Valores en Lempiras)

CUENTA CONTABLE	DESCRIPCIÓN	EJERCICIO ACTUAL Diciembre 2022	EJERCICIO ANTERIOR Diciembre 2021	NOTAS
	<b>TOTAL PASIVO Y PATRIMONIO</b>	<b>117,099,233.33</b>	<b>108,604,734.52</b>	

FIRMA:

NOMBRE:

GILBERT CARRISON DILBERT GREEN  
ALCALDE MUNICIPAL



FIRMA:

NOMBRE:

GABRIEL JOB NUÑEZ MELENDEZ  
CONTADOR MUNICIPAL



Filtros Aplicados al Reporte Actual

Fecha final: 31/12/2022

0s+js/j9Jmf38PLxiANsbcZCU/A/yWc204goDUBe8QuheI9CrPLwQCIRf4Rbkmjdj1RvdN6xngUg/kK5m6t8uhanQWtwrPxY7Qjmn8vo42EgE4vj9qPvB2CH2J/ToPBij6ZcSV /TRG9  
SLT/K/w4TZhJPTYqrMgk8Stbt2LRtF2bdg73mw2LzA==



JOSÉ SANTOS GUARDIOLA, ISLAS DE LA BAHÍA  
EJERCICIO: 2022, CERRADO  
USUARIO: GABRIEL MELENDEZ



Emisión: 17/01/2023  
Hora : 10:45 a.m.  
Pagina: 1 de 1

Honduras, C.A.

**Estado de Rendimiento Financiero Comparativo**

Del 01 de Enero Al 31 de Diciembre de 2022

(Valores en Lempiras)

CUENTA CONTABLE	DESCRIPCIÓN	EJERCICIO ACTUAL Diciembre 2022	EJERCICIO ANTERIOR Diciembre 2021	NOTAS
<b>5</b>	<b>INGRESOS</b>			
<b>51</b>	<b>Ingresos Tributarios</b>	<b>18,599,632.28</b>	<b>14,547,541.06</b>	
<b>512</b>	<b>Impuestos Gobiernos Locales</b>	<b>18,599,632.28</b>	<b>14,547,541.06</b>	
5121	Impuestos Municipales	17,635,503.37	13,977,185.80	1
5122	Ingresos por Multas, Recargos e Intereses Moratorios Municipales	964,128.91	570,355.26	2
<b>52</b>	<b>Ingresos no Tributarios</b>	<b>22,055,155.93</b>	<b>18,252,861.06</b>	
<b>523</b>	<b>Ingresos no Tributarios de Gobiernos Locales</b>	<b>22,055,155.93</b>	<b>18,252,861.06</b>	
5231	Tasas	2,038,930.65	1,716,379.95	3
5232	Derechos	19,319,552.85	13,908,627.36	4
5234	Ingresos por Multas, Recargos e Intereses Moratorios Municipales	696,672.43	2,627,853.75	5
<b>53</b>	<b>Ingresos de Operación</b>	<b>3,504,524.48</b>	<b>3,285,660.17</b>	
<b>532</b>	<b>Venta de Servicios</b>	<b>3,504,524.48</b>	<b>3,285,660.17</b>	
5321	Venta de Servicios	3,504,524.48	3,285,660.17	6
<b>54</b>	<b>Ingresos de No Operación</b>	<b>720,157.00</b>	<b>20,611.24</b>	
<b>541</b>	<b>Intereses</b>	<b>720,157.00</b>	<b>20,611.24</b>	
5412	Intereses por Depósitos	720,157.00	20,611.24	7
<b>55</b>	<b>Donaciones y Transferencias</b>	<b>20,912,295.89</b>	<b>20,433,209.23</b>	
<b>552</b>	<b>Donaciones de Capital</b>	<b>2,739,231.00</b>	<b>0.00</b>	
5522	Donaciones de Capital Recibidas del Sector Externo	2,739,231.00	0.00	8
<b>553</b>	<b>Transferencias Corrientes</b>	<b>3,634,612.97</b>	<b>3,137,172.78</b>	
5531	Transferencias Corrientes del Sector Público	3,634,612.97	3,137,172.78	9
<b>554</b>	<b>Transferencias de Capital</b>	<b>14,538,451.92</b>	<b>17,296,036.45</b>	
5541	Transferencias de Capital Recibidas del Sector Público	14,538,451.92	17,296,036.45	10
<b>TOTAL INGRESOS CORRIENTES</b>		<b>65,791,765.58</b>	<b>56,539,882.76</b>	
<b>6</b>	<b>GASTOS</b>			
<b>61</b>	<b>Gastos de Consumo</b>	<b>39,618,144.87</b>	<b>32,386,986.20</b>	
<b>611</b>	<b>Servicios Personales</b>	<b>26,516,700.14</b>	<b>20,264,246.80</b>	
6111	Remuneraciones	26,516,700.14	20,264,246.80	11
<b>612</b>	<b>Servicios no Personales</b>	<b>10,961,356.85</b>	<b>9,959,502.40</b>	
6121	Servicios Básicos	168,805.51	68,148.70	12
6122	Alquileres y Derechos	105,650.00	39,999.10	13
6123	Mantenimiento y Reparación de Bienes	4,427,027.72	6,012,428.84	14
6124	Mantenimiento y Reparación de Maquinaria y Equipo	1,694,673.74	641,925.93	15
6125	Servicios Técnicos y Profesionales	2,323,616.39	1,860,169.26	16
6126	Servicios Comerciales y Financieros	1,323,102.17	1,106,667.87	17
6127	Pasajes, Viáticos y otros Gastos de Viaje	668,481.32	230,162.70	18
6129	Otros Servicios no Personales	250,000.00	0.00	19
<b>613</b>	<b>Materiales y Suministros</b>	<b>2,140,087.88</b>	<b>2,163,237.00</b>	
6131	Materiales y Suministros	1,858,910.66	1,682,634.32	20
6132	Materiales y Suministros Diversos	281,177.22	480,602.68	21
<b>64</b>	<b>Donaciones, Transferencias y Subsidios</b>	<b>25,214,342.36</b>	<b>23,320,818.40</b>	
<b>644</b>	<b>Transferencias de Capital</b>	<b>25,214,342.36</b>	<b>23,320,818.40</b>	
6441	Transferencias de Capital al Sector Público	17,698,285.41	16,090,138.16	22
6443	Transferencias de Capital al Sector Privado	7,516,056.95	7,230,680.24	23
<b>TOTAL GASTOS CORRIENTES</b>		<b>64,832,487.23</b>	<b>55,707,804.60</b>	
<b>71</b>	<b>Cuentas de Cierre</b>			
<b>711</b>	<b>RESUMEN DE INGRESOS Y GASTOS</b>	<b>959,278.35</b>	<b>832,078.16</b>	

FIRMA:

NOMBRE:

GILBERT CARRISON DILBERT GREEN  
ALCALDE MUNICIPAL

FIRMA:

NOMBRE:

GABRIEL JOB NUÑEZ MELENDEZ  
CONTADOR MUNICIPAL

Filtros Aplicados al Reporte Actual

Fecha Inicial: 01/01/2022

Fecha Final: 31/12/2022

0s+js/j9Jmf38PLixiANSbcZCU/AyWc204goDUBe8QuhsI9CrPLwQCtRf4Rbkmjdj1RvdN6xngUg/kK5m6t8uhanQWtwrPxY7Qjmn8vo42EgE4vj9PvB2CH2J/ToPBij6  
ZcSV/TRHim1dRsa1gK8kat6zN0IQ7IP/M8R+0IKUPhxb01ld  
E84NfH7D6AVTY2m7JSaYtN88m+mU78Lxu6HekOnqhbD0/w2PI4jkFYZRozkYaJrgghN9fcdP5hhdMbXGTasFikZuzRk6BKbLM2f07cnIMF1HsJvUjDU=

# ***MUNICIPALIDAD DE UTILA***





UTILA, ISLAS DE LA BAHÍA  
EJERCICIO: 2022, CERRADO  
USUARIO: N.CASTILLO

Honduras, C.A.



Emisión: 17/1/2023  
Hora: 04:39 p.m.  
Pagina: 1 de 1

## Estado de Situación Financiera Comparativo

Al 31 de Diciembre del 2022

(Valores en Lempiras)

CUENTA CONTABLE	DESCRIPCIÓN	EJERCICIO ACTUAL Diciembre 2022	EJERCICIO ANTERIOR Diciembre 2021	NOTAS
<b>1000</b>	<b>ACTIVO</b>			
<b>1100</b>	<b>Activo Corriente</b>			
<b>1110</b>	<b>Efectivo y Equivalentes</b>	<b>21,019,106.68</b>	<b>13,583,803.27</b>	
1112	Bancos	21,019,106.68	13,583,803.27	1
	<b>Total Activo Corriente</b>	<b>21,019,106.68</b>	<b>13,583,803.27</b>	
<b>1200</b>	<b>Activo no Corriente</b>			
<b>1230</b>	<b>Propiedad, Planta y Equipo No Concesionado</b>	<b>25,719,406.23</b>	<b>25,719,406.23</b>	
1231	Tierras y Terrenos	9,345,921.40	9,345,921.40	
1232	Edificios	16,373,484.83	16,373,484.83	
<b>1240</b>	<b>Maquinaria y Equipo</b>	<b>7,427,199.22</b>	<b>5,688,801.88</b>	
1241	Equipos de Oficina	1,670,884.55	1,178,293.62	2
1244	Equipos de Transporte	4,384,663.61	3,138,857.20	3
1245	Equipos de Producción	660,769.90	660,769.90	
1247	Equipos de Informática	710,881.16	710,881.16	
<b>1260</b>	<b>Otros Bienes</b>	<b>37,188.62</b>	<b>37,188.62</b>	
1261	Equipo de Hogar/ Alojamiento	11,399.00	11,399.00	
1265	Herramientas Mayores	25,789.62	25,789.62	
<b>1270</b>	<b>Bienes en Dominio Público</b>	<b>3,136,951.22</b>	<b>3,136,951.22</b>	
1272	Obras Urbanísticas	860,213.67	860,213.67	
1274	Carreteras, Calles y Puentes	2,276,737.55	2,276,737.55	
<b>1280</b>	<b>Construcciones</b>	<b>27,374,380.70</b>	<b>17,578,452.84</b>	
1281	Construcciones y Mejoras en Bienes de Dominio Privado	7,129,551.31	6,094,757.67	4
1282	Construcciones y Mejoras en Bienes de Dominio Público	20,244,829.39	11,483,695.17	5
	<b>Total Activo no Corriente</b>	<b>63,695,125.99</b>	<b>52,160,800.79</b>	
	<b>Total ACTIVO</b>	<b>84,714,232.67</b>	<b>65,744,604.06</b>	
<b>3000</b>	<b>PATRIMONIO</b>			
<b>3100</b>	<b>Hacienda Pública</b>			
<b>3140</b>	<b>Resultados</b>	<b>84,714,232.67</b>	<b>65,744,604.06</b>	
3141	Resultados Acumulados de Ejercicios Anteriores	72,046,653.43	55,525,117.26	6
3142	Resultados del Ejercicio	12,667,579.24	10,219,486.80	7
	<b>Total PATRIMONIO</b>	<b>84,714,232.67</b>	<b>65,744,604.06</b>	
	<b>TOTAL PASIVO Y PATRIMONIO</b>	<b>84,714,232.67</b>	<b>65,744,604.06</b>	

FIRMA:

NOMBRE:

JOSE ALEXANDER EBANKS

ALCALDE MUNICIPAL



FIRMA:

NOMBRE:

NOE CASTILLO VIJIL

CONTADOR MUNICIPAL



Filtros Aplicados al Reporte Actual

Fecha final: 31/12/2022

0s+js/j9JmcmUlnaMLf49PzCQG+xKMAWQemYboJxfQhULJP5YkhkSdYnQ8sggRDp20XAhvCCD1DW06FomrQdB9nT/aGVMQX9xtqxneVmNQcrhlaQmzj0DUq1AbKR7m8My59  
u4 oJwFm3003uvoRVw==



UTILA, ISLAS DE LA BAHÍA  
EJERCICIO: 2022, CERRADO  
USUARIO: N.CASTILLO

Honduras, C.A.



Emisión: 17/01/2023  
Hora : 04:41 p.m.  
Pagina: 1 de 1

## Estado de Rendimiento Financiero Comparativo

Del 01 de Enero Al 31 de Diciembre de 2022

(Valores en Lempiras)

CUENTA CONTABLE	DESCRIPCIÓN	EJERCICIO ACTUAL Diciembre 2022	EJERCICIO ANTERIOR Diciembre 2021	NOTAS
<b>5</b>	<b>INGRESOS</b>			
<b>51</b>	<b>Ingresos Tributarios</b>	<b>7,105,670.73</b>	<b>4,670,897.02</b>	
<b>512</b>	<b>Impuestos Gobiernos Locales</b>	<b>7,105,670.73</b>	<b>4,670,897.02</b>	
5121	Impuestos Municipales	6,003,322.53	4,277,231.37	1
5122	Ingresos por Multas, Recargos e Intereses Moratorios Municipales	1,102,348.20	393,665.65	2
<b>52</b>	<b>Ingresos no Tributarios</b>	<b>15,129,384.57</b>	<b>11,028,122.47</b>	
<b>523</b>	<b>Ingresos no Tributarios de Gobiernos Locales</b>	<b>15,129,384.57</b>	<b>11,028,122.47</b>	
5231	Tasas	1,871,588.03	895,154.67	3
5232	Derechos	12,675,021.22	9,909,927.60	4
5234	Ingresos por Multas, Recargos e Intereses Moratorios Municipales	582,775.32	223,040.20	5
<b>53</b>	<b>Ingresos de Operación</b>	<b>2,904,222.35</b>	<b>1,725,310.15</b>	
<b>532</b>	<b>Venta de Servicios</b>	<b>2,904,222.35</b>	<b>1,725,310.15</b>	
5321	Venta de Servicios	2,904,222.35	1,725,310.15	6
<b>55</b>	<b>Donaciones y Transferencias</b>	<b>17,080,408.72</b>	<b>16,400,424.31</b>	
<b>551</b>	<b>Donaciones Corrientes</b>	<b>100,000.00</b>	<b>1,500,000.00</b>	
5511	Donaciones Corrientes del Sector Público	0.00	1,500,000.00	7
5513	Donaciones Corrientes del Sector Privado	100,000.00	0.00	8
<b>553</b>	<b>Transferencias Corrientes</b>	<b>3,376,281.78</b>	<b>2,917,422.45</b>	
5531	Transferencias Corrientes del Sector Público	3,376,281.78	2,917,422.45	9
<b>554</b>	<b>Transferencias de Capital</b>	<b>13,604,126.94</b>	<b>11,983,001.86</b>	
5541	Transferencias de Capital Recibidas del Sector Publico	13,604,126.94	11,983,001.86	10
<b>TOTAL INGRESOS CORRIENTES</b>		<b>42,219,686.37</b>	<b>33,824,753.95</b>	
<b>6</b>	<b>GASTOS</b>			
<b>61</b>	<b>Gastos de Consumo</b>	<b>19,953,973.35</b>	<b>15,858,800.19</b>	
<b>611</b>	<b>Servicios Personales</b>	<b>13,331,323.50</b>	<b>12,933,024.99</b>	
6111	Remuneraciones	13,331,323.50	12,933,024.99	11
<b>612</b>	<b>Servicios no Personales</b>	<b>6,038,957.45</b>	<b>2,306,168.08</b>	
6121	Servicios Básicos	979,806.53	1,025,812.73	12
6123	Mantenimiento y Reparación de Bienes	3,654,078.72	75,039.33	13
6124	Mantenimiento y Reparación de Maquinaria y Equipo	299,341.73	326,918.23	14
6125	Servicios Técnicos y Profesionales	673,897.85	515,992.51	15
6126	Servicios Comerciales y Financieros	150,816.87	138,984.72	16
6127	Pasajes, Viáticos y otros Gastos de Viaje	218,727.70	153,398.32	17
6128	Impuestos, Derechos, Tasas, Gastos Judiciales y Premios	23,193.00	51,131.24	18
6129	Otros Servicios no Personales	39,095.05	18,891.00	19
<b>613</b>	<b>Materiales y Suministros</b>	<b>583,692.40</b>	<b>446,802.92</b>	
6131	Materiales y Suministros	389,806.00	277,345.75	20
6132	Materiales y Suministros Diversos	193,886.40	169,457.17	21
<b>619</b>	<b>Baja de Activos</b>	<b>0.00</b>	<b>172,804.20</b>	
6191	Baja de Activos	0.00	172,804.20	22
<b>64</b>	<b>Donaciones, Transferencias y Subsidios</b>	<b>9,598,133.78</b>	<b>7,746,466.96</b>	
<b>643</b>	<b>Transferencias Corrientes</b>	<b>5,988.00</b>	<b>62,261.00</b>	
6433	Transferencias Corrientes al Sector Privado	5,988.00	62,261.00	23
<b>644</b>	<b>Transferencias de Capital</b>	<b>9,592,145.78</b>	<b>7,684,205.96</b>	
6441	Transferencias de Capital al Sector Público	4,215,505.62	4,372,910.43	24
6443	Transferencias de Capital al Sector Privado	5,376,640.16	3,311,295.53	25
<b>TOTAL GASTOS CORRIENTES</b>		<b>29,552,107.13</b>	<b>23,605,267.15</b>	
<b>71</b>	<b>Cuentas de Cierre</b>			
<b>711</b>	<b>RESUMEN DE INGRESOS Y GASTOS</b>	<b>12,667,579.24</b>	<b>10,219,486.80</b>	

FIRMA:

NOMBRE:

JOSE ALEXANDER EBANES

ALCALDE MUNICIPAL



FIRMA:

NOMBRE:

NOE CASTILLO VIJIL

CONTADOR MUNICIPAL



Filtros Aplicados al Reporte Actual

Fecha Inicial: 01/01/2022

Fecha Final: 31/12/2022

0s+js/f9JmcmUlnaMLf/49PzCQG+xKMAWQemYboJxfqHULJP5YkhkSdYnQ8gsgRDp20XAhvCCD1DW06FomrQdB9nT/aGWM0X9xtqxneVmN8Vm7My2pozVAS+2

EiiZ/fZp+hXOU8Km/M4GXbEnFA2wLT8aG5VNoOcb/c6VbGTchQpRwldFwb

33iIT1mvMNWUJfVUCAUD80znW7XletWFVD7MTnzslSVe8izTcyUrZ/GX9A/+Vxm1IUVBZ2rAb43v