

ÍNDICE

i. REGIÓN ORIENTE	3
– ESTADO DE SITUACIÓN FINANCIERA	4
– ESTADO DE RENDIMIENTO FINANCIERO	8
• DEPARTAMENTO DE EL PARAÍSO	12
– MUNICIPALIDAD DE YUSCARÁN	13
– MUNICIPALIDAD DE ALAUCA	16
– MUNICIPALIDAD DE DANLÍ	19
– MUNICIPALIDAD DE EL PARAÍSO	23
– MUNICIPALIDAD DE GÜINOPE	26
– MUNICIPALIDAD DE JACALEAPA	29
– MUNICIPALIDAD DE MOROCELÍ	32
– MUNICIPALIDAD DE POTRERILLOS	35
– MUNICIPALIDAD DE SAN MATÍAS	38
– MUNICIPALIDAD DE SOLEDAD	41
– MUNICIPALIDAD DE TEUPASENTI	44
– MUNICIPALIDAD DE TEXIGUAT	47
– MUNICIPALIDAD DE YAUYUPE	51
– MUNICIPALIDAD DE TROJES	54
– MUNICIPALIDAD DE VADO ANCHO	57
– MUNICIPALIDAD DE SAN LUCAS	60
• DEPARTAMENTO DE OLANCHO	63
– MUNICIPALIDAD DE JUTICALPA	64
– MUNICIPALIDAD DE CAMPAMENTO	67
– MUNICIPALIDAD DE CATACAMAS	70
– MUNICIPALIDAD DE DULCE NOMBRE DE CULMÍ	75
– MUNICIPALIDAD DE EL ROSARIO	78
– MUNICIPALIDAD DE GUALACO	81
– MUNICIPALIDAD DE GUARIZAMA	84
– MUNICIPALIDAD DE GUATA	87
– MUNICIPALIDAD DE ESQUIPULAS DEL NORTE	90
– MUNICIPALIDAD DE JANO	93
– MUNICIPALIDAD DE PATUCA	96
– MUNICIPALIDAD DE SALAMÁ	99
– MUNICIPALIDAD DE MANTO	102
– MUNICIPALIDAD DE SAN ESTEBAN	105
– MUNICIPALIDAD DE SAN FRANCISCO DE BECERRA	108

–	MUNICIPALIDAD DE SAN FRANCISCO DE LA PAZ.....	111
–	MUNICIPALIDAD DE SANTA MARÍA DEL REAL.....	114
–	MUNICIPALIDAD DE YOCÓN.....	117
–	MUNICIPALIDAD DE CONCORDIA	120
–		

REGIÓN ORIENTE


ESTADO DE SITUACIÓN FINANCIERA

ESTADO DE SITUACIÓN FINANCIERA CONSOLIDADO
ALCALDÍAS POR DEPARTAMENTO - REGIÓN ORIENTE
AL 31 DE DICIEMBRE DEL 2022
(Valores en lempiras)

Cta.	Descripción	EL PARAÍSO	OLANCHO	TOTAL CONSOLIDADO
1	ACTIVO			
11	Activo Corriente			
111	Efectivo y Equivalentes	109,891,748.67	36,312,028.23	146,203,776.90
1111	Caja	178,450.85	128,546.60	306,997.45
1112	Bancos	109,713,297.82	36,183,481.63	145,896,779.45
113	Cuentas a Cobrar Corrientes	15,820,407.89	12,064,460.98	27,884,868.87
1131	Cuentas a Cobrar Corrientes	3,235,151.07	7,957,071.46	11,192,222.53
1132	Transferencias y Otras Cuentas por Cobrar	12,555,256.82	4,107,389.52	16,662,646.34
1136	Otros Anticipos	30,000.00	0.00	30,000.00
115	Inventarios	0.00	21,279.03	21,279.03
1151	Bienes Inventariables	0.00	21,279.03	21,279.03
3	TOTAL DEL ACTIVO CORRIENTE	125,712,156.56	48,397,768.24	174,109,924.80
12	Activo no Corriente			
123	Propiedad, Planta y Equipo No Concesionado	173,066,171.86	257,734,736.74	430,800,908.60
1231	Tierras y Terrenos	89,331,305.40	55,041,405.30	144,372,710.70
1232	Edificios	83,734,866.46	196,784,471.59	280,519,338.05
1233	Viviendas para el Personal	0.00	5,908,859.85	5,908,859.85
124	Maquinaria y Equipo	112,367,807.32	102,368,078.39	214,735,885.71
1241	Equipos de Oficina	11,015,522.85	14,181,351.18	25,196,874.03
1242	Equipos Médicos y Sanitarios	2,512,877.73	1,706,247.10	4,219,124.83
1243	Equipos Educativos y Recreativos	852,408.65	253,148.00	1,105,556.65
1244	Equipos de Transporte	44,879,566.04	29,493,732.76	74,373,298.80
1245	Equipos de Producción	40,550,456.75	45,667,899.98	86,218,356.73
1246	Equipos de Comunicaciones	3,026,066.98	936,309.41	3,962,376.39
1247	Equipos de Informática	9,334,261.92	9,570,269.42	18,904,531.34
1248	Equipo de Seguridad	196,646.40	559,120.54	755,766.94
126	Otros Bienes	4,973,949.66	2,541,237.08	7,515,186.74
1261	Equipo de Hogar /Alojamiento	1,624,673.26	1,042,265.47	2,666,938.73
1262	Libros, Revistas y Otros Coleccionables	1,349,458.66	311,232.00	1,660,690.66

Cta.	Descripción	EL PARAÍSO	OLANCHO	TOTAL CONSOLIDADO
1265	Herramientas Mayores	1,999,817.74	1,187,739.61	3,187,557.35
127	Bienes de Dominio Público	1,461,341.82	41,821,264.02	43,282,605.84
1272	Obras Urbanísticas	1,461,341.82	41,465,313.27	42,926,655.09
1273	Obras Hidráulicas	0.00	131,292.00	131,292.00
1274	Carreteras, Calles y Puentes	0.00	224,658.75	224,658.75
128	Construcciones	571,478,300.57	699,425,187.05	1,270,903,487.62
1281	Construcciones y Mejoras en Bienes de Dominio Privado	172,836,511.27	225,588,464.01	398,424,975.28
1282	Construcciones y Mejoras de Bienes de Dominio Público	398,641,789.30	473,836,723.04	872,478,512.34
129	Activos Inmateriales	1,169,031.87	0.00	1,169,031.87
1291	Activos Intangibles	1,169,031.87	0.00	1,169,031.87
13	Activos en Concesión			
14	Bienes por Depreciar			
15	Propiedades de Inversión			
	TOTAL DEL ACTIVO NO CORRIENTE	864,516,603.10	1,103,890,503.28	1,968,407,106.38
	TOTAL DEL ACTIVO	990,228,759.66	1,152,288,271.52	2,142,517,031.18
2	PASIVO			
21	PASIVO CORRIENTE			
211	Cuentas por Pagar	16,997,204.02	6,327,847.83	23,325,051.85
2111	Cuentas por Pagar	10,723,265.80	5,234,224.76	15,957,490.56
2112	Remuneraciones por Pagar	0.00	377,708.33	377,708.33
2113	Aportes y Retenciones por Pagar	3,528,522.46	715,914.74	4,244,437.20
2115	Donaciones, Transferencias y Subsidios por Pagar	2,715,415.76	0.00	2,715,415.76
2119	Otras Cuentas por Pagar	30,000.00	0.00	30,000.00
213	Fondos de Terceros	6,976,564.47	142,134.47	7,118,698.94
2131	Fondos de Terceros en Custodia y Garantía	6,976,564.47	142,134.47	7,118,698.94
2132	Depósitos a la Vista	0.00	0.00	0.00
2133	Intereses de Instituciones Publicas Financieras por Pagar	0.00	0.00	0.00
214	Cuentas por Pagar Ejercicios Anteriores	2,856,994.38	0.00	2,856,994.38
2141	Cuentas por Pagar Ejercicios Anteriores	2,156,418.53	0.00	2,156,418.53
2143	Contribuciones y Deducciones por Pagar de Ejercicios Anteriores	700,575.85	0.00	700,575.85
	TOTAL DEL PASIVO CORRIENTE	26,830,762.87	6,469,982.30	33,300,745.17
22	Pasivo no Corriente			
222	Endeudamiento de Largo Plazo	0.00	84,133,210.77	84,133,210.77
2222	Préstamos Internos del Sector Privado de Largo Plazo	0.00	84,133,210.77	84,133,210.77
23	Provisiones			

Cta.	Descripción	EL PARAÍSO	OLANCHO	TOTAL CONSOLIDADO
	TOTAL DEL PASIVO NO CORRIENTE	0.00	84,133,210.77	84,133,210.77
8	TOTAL PASIVO	26,830,762.87	90,603,193.07	117,433,955.94
3	PATRIMONIO			
31	Hacienda Pública			
314	Resultados	963,397,996.79	1,061,685,078.45	2,025,083,075.24
3141	Resultados acumulados de ejercicios anteriores	803,275,682.74	909,112,836.85	1,712,388,519.59
3142	Resultados del ejercicio	160,122,314.05	152,572,241.60	312,694,555.65
	TOTAL PATRIMONIO	963,397,996.79	1,061,685,078.45	2,025,083,075.24
10	TOTAL DEL PASIVO Y PATRIMONIO	990,228,759.66	1,152,288,271.52	2,142,517,031.18



GILMA LIZZETH ISCOA LICÓN
Contadora General de la República


ESTADO DE RENDIMIENTO FINANCIERO

ESTADO DE RENDIMIENTO FINANCIERO CONSOLIDADO
ALCALDÍAS POR DEPARTAMENTO - REGIÓN ORIENTE
DEL 01 DE ENERO AL 31 DE DICIEMBRE DEL 2022
(Valores en lempiras)

Cta.	Descripción	EL PARAÍSO	OLANCHO	TOTAL CONSOLIDADO
5	INGRESOS			
51	Ingresos Tributarios	88,839,074.99	128,231,534.25	217,070,609.24
512	Impuestos Gobiernos Locales	88,839,074.99	128,231,534.25	217,070,609.24
5121	Impuestos Municipales	84,287,436.35	121,797,039.10	206,084,475.45
5122	Ingresos por Multas, Recargos e Intereses moratorios municipales	4,551,638.64	6,434,495.15	10,986,133.79
52	Ingresos no Tributarios	45,075,334.44	79,549,698.86	124,625,033.30
521	Impuestos Indirectos	5,719.80	8,995,586.37	9,001,306.17
5211	Tasas	0.00	6,013,862.96	6,013,862.96
5212	Derechos	0.00	2,975,321.41	2,975,321.41
5216	Otros no Tributarios	5,719.80	6,402.00	12,121.80
523	Ingresos no Tributarios de Gobiernos Locales	45,069,614.64	70,554,112.49	115,623,727.13
5231	Tasas	4,235,027.61	9,430,999.85	13,666,027.46
5232	Derechos	38,309,737.03	57,846,553.28	96,156,290.31
5233	Contribuciones	0.00	16,624.87	16,624.87
5234	Ingresos por Multas, Recargos e Intereses moratorios municipales	2,524,850.00	3,259,934.49	5,784,784.49
53	Ingresos de Operación	17,879,234.91	13,185,694.59	31,064,929.50
531	Ingresos por Ventas	55,183.86	326,852.73	382,036.59
5311	Venta de Bienes	55,183.86	326,852.73	382,036.59
532	Venta de Servicios	17,814,511.38	12,858,841.86	30,673,353.24
5321	Venta de Servicios	17,814,511.38	12,858,841.86	30,673,353.24
533	Venta Bruta de Bienes y Servicios de Empresas Públicas	9,539.67	0.00	9,539.67
5332	Venta Bruta de Servicios de Empresas Públicas	9,539.67	0.00	9,539.67
54	Ingresos de No Operación	5,693,397.25	15,096,273.10	20,789,670.35
541	Intereses	1,252,446.40	471,209.82	1,723,656.22
5412	Intereses por Depósitos	1,252,446.40	471,209.82	1,723,656.22
542	Alquileres	2,729,112.44	14,422,992.89	17,152,105.33
5421	Alquileres	2,729,112.44	14,422,992.89	17,152,105.33
543	Derechos sobre Bienes	75,738.41	0.00	75,738.41

Cta.	Descripción	EL PARAÍSO	OLANCHO	TOTAL CONSOLIDADO
5431	Derechos sobre Bienes	75,738.41	0.00	75,738.41
544	Ingresos Varios de No Operación	1,636,100.00	202,070.39	1,838,170.39
5441	Ingresos Varios de No Operación	1,636,100.00	202,070.39	1,838,170.39
55	Donaciones y Transferencias	382,557,846.63	402,351,654.06	784,909,500.69
551	Donaciones Corrientes	98,500.00	275,000.00	373,500.00
5511	Donaciones Corrientes del Sector Público	50,000.00	175,000.00	225,000.00
5513	Donaciones Corrientes del Sector Privado	48,500.00	100,000.00	148,500.00
552	Donaciones de Capital	857,761.00	1,413,200.00	2,270,961.00
5521	Donaciones de Capital Recibidas del Sector Publico	450,000.00	1,321,200.00	1,771,200.00
5522	Donaciones de Capital Recibidas del Sector Externo	382,761.00	0.00	382,761.00
5523	Donaciones de Capital Recibidas del Sector Privado	25,000.00	92,000.00	117,000.00
553	Transferencias Corrientes	68,912,216.82	83,467,498.58	152,379,715.40
5531	Transferencias Corrientes del Sector Público	68,912,216.82	82,192,305.69	151,104,522.51
5532	Transferencias Corrientes del Sector Externo	0.00	1,275,192.89	1,275,192.89
554	Transferencias de Capital	312,689,368.81	317,195,955.48	629,885,324.29
5541	Transferencias de Capital Recibidas del Sector Publico	309,040,488.82	316,278,059.58	625,318,548.40
5542	Transferencias de Capital Recibidas del Sector Externo	1,051,930.00	440,247.95	1,492,177.95
5543	Transferencias de Capital Recibidas del Sector Privado	2,596,949.99	477,647.95	3,074,597.94
56	Otros Ingresos	522,391.78	6,476,245.91	6,998,637.69
561	Otros Ingresos	522,391.78	6,476,245.91	6,998,637.69
5612	Ingresos Varios	522,391.78	6,476,245.91	6,998,637.69
	TOTAL DE INGRESOS CORRIENTES	540,567,280.00	644,891,100.77	1,185,458,380.77
6	GASTOS			
61	Gastos de Consumo	255,238,200.33	338,178,390.45	593,416,590.78
611	Servicios Personales	151,987,033.68	207,902,494.33	359,889,528.01
6111	Remuneraciones	151,987,033.68	207,902,494.33	359,889,528.01
612	Servicios no Personales	93,676,131.73	115,477,469.44	209,153,601.17
6121	Servicios Básicos	1,821,679.38	3,113,410.43	4,935,089.81
6122	Alquileres y Derechos	931,181.74	1,336,188.22	2,267,369.96
6123	Mantenimiento y Reparación de Bienes	76,322,285.32	87,193,033.71	163,515,319.03
6124	Mantenimiento y Reparación de Maquinaria y Equipo	2,914,419.46	6,086,127.90	9,000,547.36
6125	Servicios Técnicos y Profesionales	3,810,635.53	4,496,168.03	8,306,803.56
6126	Servicios Comerciales y Financieros	3,175,821.05	4,069,105.27	7,244,926.32
6127	Pasajes, Viáticos y otros Gastos de Viaje	1,505,080.55	3,420,083.84	4,925,164.39

Cta.	Descripción	EL PARAÍSO	OLANCHO	TOTAL CONSOLIDADO
6128	Impuestos, Derechos, Tasas y Gastos Judiciales	193,047.35	2,471,474.99	2,664,522.34
6129	Otros Servicios no Personales	3,001,981.35	3,291,877.05	6,293,858.40
613	Materiales y Suministros	9,575,034.92	14,798,426.68	24,373,461.60
6131	Materiales y Suministros	7,636,384.68	12,315,348.22	19,951,732.90
6132	Materiales y Suministros Diversos	1,938,650.24	2,483,078.46	4,421,728.70
63	Gastos Financieros de Largo Plazo	0.00	17,122,190.44	17,122,190.44
632	Intereses de Préstamos Internos de Largo Plazo	0.00	17,122,190.44	17,122,190.44
6321	Intereses de Préstamos del Sector Privado de Largo Plazo	0.00	17,122,190.44	17,122,190.44
64	Donaciones, Transferencias y Subsidios	125,206,765.62	137,018,278.28	262,225,043.90
642	Donaciones de Capital	0.00	1,194,975.00	1,194,975.00
6421	Donaciones de Capital al Sector Público	0.00	1,194,975.00	1,194,975.00
643	Transferencias Corrientes	2,153,676.36	1,376,958.85	3,530,635.21
6431	Transferencias Corrientes al Sector Público	0.00	160,000.00	160,000.00
6433	Transferencias Corrientes al Sector Privado	2,153,676.36	1,216,958.85	3,370,635.21
644	Transferencias de Capital	122,783,089.26	127,364,340.76	250,147,430.02
6441	Transferencias de Capital al Sector Público	58,382,522.90	38,598,065.57	96,980,588.47
6443	Transferencias de Capital al Sector Privado	64,400,566.36	88,766,275.19	153,166,841.55
645	Subsidios Corrientes	0.00	7,082,003.67	7,082,003.67
6451	Subsidios Corrientes al Sector Público	0.00	2,701,077.55	2,701,077.55
6452	Subsidios Corrientes al Sector Privado	0.00	4,380,926.12	4,380,926.12
646	Subsidios de Capital	270,000.00	0.00	270,000.00
6462	Subsidios de Capital al Sector Privado	270,000.00	0.00	270,000.00
	TOTAL DE GASTOS CORRIENTES	380,444,965.95	492,318,859.17	872,763,825.12
71	Cuentas de Cierre			
711	RESUMEN DE INGRESOS Y GASTOS	160,122,314.05	152,572,241.60	312,694,555.65



GILMA LIZZETH ISCOA LICÓN
Contadora General de la República

DEPARTAMENTO DE EL PARAÍSO

MUNICIPALIDAD DE YUSCARÁN



Honduras, C.A.

YUSCARÁN, EL PARAÍSO
EJERCICIO: 2022, CERRADO
USUARIO: GERSAN.FLORES

Estado de Situación Financiera Comparativo

Al 31 de Diciembre del 2022

(Valores en Lempiras)



Emisión: 24/1/2023

Hora: 08:16 a.m.

Página: 1 de 1

CUENTA CONTABLE	DESCRIPCIÓN	EJERCICIO ACTUAL Diciembre 2022	EJERCICIO ANTERIOR Diciembre 2021	NOTAS
1000	ACTIVO			
1100	Activo Corriente			
1110	Efectivo y Equivalentes	4,133,110.70	961,520.95	
1112	Bancos	4,133,110.70	961,520.95	1
	Total Activo Corriente	4,133,110.70	961,520.95	
1200	Activo no Corriente			
1230	Propiedad, Planta y Equipo No Concesionado	9,640,810.00	9,640,810.00	
1231	Tierras y Terrenos	799,810.00	799,810.00	
1232	Edificios	8,841,000.00	8,841,000.00	
1240	Maquinaria y Equipo	2,153,593.11	1,927,246.41	
1241	Equipos de Oficina	438,435.38	312,078.73	2
1244	Equipos de Transporte	1,389,224.59	1,389,224.59	
1245	Equipos de Producción	132,284.88	132,284.88	
1247	Equipos de Informática	193,648.26	93,658.21	3
1260	Otros Bienes	504,490.34	504,490.34	
1261	Equipo de Hogar/ Alojamiento	460,290.34	460,290.34	
1262	Libros, Revistas y Otros Coleccionables	31,000.00	31,000.00	
1265	Herramientas Mayores	13,200.00	13,200.00	
1280	Construcciones	32,903,951.12	25,350,865.89	
1281	Construcciones y Mejoras en Bienes de Dominio Privado	9,463,888.24	8,754,029.68	4
1282	Construcciones y Mejoras en Bienes de Dominio Público	23,440,062.88	16,596,836.21	5
1290	Activos Intangibles	900,135.11	900,135.11	
1291	Activos Intangibles	900,135.11	900,135.11	
	Total Activo no Corriente	46,102,979.68	38,323,547.75	
	Total ACTIVO	50,236,090.38	39,285,068.70	
3000	PATRIMONIO			
3100	Hacienda Pública			
3140	Resultados	50,236,090.38	39,285,068.70	
3141	Resultados Acumulados de Ejercicios Anteriores	39,577,610.40	30,202,955.39	6
3142	Resultados del Ejercicio	10,658,479.98	9,082,113.31	7
	Total PATRIMONIO	50,236,090.38	39,285,068.70	
	TOTAL PASIVO Y PATRIMONIO	50,236,090.38	39,285,068.70	

FIRMA:

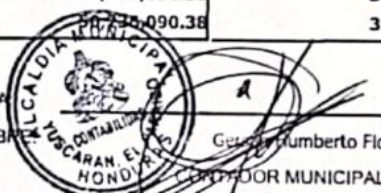
NOMBRE:



Alejandro Carrasco Ch.

FIRMA:

NOMBRE:



Gerardo Humberto Flores Peña

Filtros Aplicados al Reporte Actual

Fecha final: 31/12/2022

0s+js/j8JmdqA5wW1boVLYASGJy2APhKK9KhD/bg3VWVR4tMJ46SRuENa8ko8KM1xG0S1uGCBLj6xlnOIFVmcZCBd1V9jNNZWVhVbuL7uro8PIVv2zkYIWghMdqTUpt2WeS4wga
2wg05dSdX1HeEtg==



YUSCARÁN, EL PARAÍSO
EJERCICIO: 2022, CERRADO
USUARIO: GERSAN.FLORES

Honduras, C.A.



SAMI

Emisión: 24/01/2023

Hora : 08:17 a.m.

Pagina: 1 de 1

Estado de Rendimiento Financiero Comparativo

Del 01 de Enero Al 31 de Diciembre de 2022

(Valores en Lempiras)

CUENTA CONTABLE	DESCRIPCIÓN	EJERCICIO ACTUAL Diciembre 2022	EJERCICIO ANTERIOR Diciembre 2021	NOTAS
5	INGRESOS			
51	Ingresos Tributarios	2,560,612.81	3,033,576.00	
512	Impuestos Gobiernos Locales	2,560,612.81	3,033,576.00	
5121	Impuestos Municipales	2,476,618.34	3,016,304.00	1
5122	Ingresos por Multas, Recargos e Intereses Moratorios Municipales	83,994.47	17,272.00	2
52	Ingresos no Tributarios	2,319,198.42	1,555,092.85	
523	Ingresos no Tributarios de Gobiernos Locales	2,319,198.42	1,555,092.85	
5231	Tasas	2,059.00	955.00	3
5232	Derechos	2,316,189.42	1,552,137.85	4
5234	Ingresos por Multas, Recargos e Intereses Moratorios Municipales	950.00	2,000.00	5
53	Ingresos de Operación	91,677.77	95,981.00	
532	Venta de Servicios	91,677.77	95,981.00	
5321	Venta de Servicios	91,677.77	95,981.00	6
54	Ingresos de No Operación	109,965.50	140,233.61	
542	Alquileres	109,965.50	140,233.61	
5421	Alquileres	109,965.50	140,233.61	7
55	Donaciones y Transferencias	20,412,725.83	18,037,813.61	
551	Donaciones Corrientes	30,000.00	0.00	
5513	Donaciones Corrientes del Sector Privado	30,000.00	0.00	8
553	Transferencias Corrientes	3,261,648.22	2,675,544.54	
5531	Transferencias Corrientes del Sector Público	3,261,648.22	2,675,544.54	9
554	Transferencias de Capital	17,121,077.61	15,362,269.07	
5541	Transferencias de Capital Recibidas del Sector Público	17,121,077.61	15,362,269.07	10
TOTAL INGRESOS CORRIENTES		25,494,180.33	22,862,697.07	
6	GASTOS			
61	Gastos de Consumo	6,916,731.60	6,929,041.97	
611	Servicios Personales	5,859,161.21	5,997,272.06	
6111	Remuneraciones	5,859,161.21	5,997,272.06	11
612	Servicios no Personales	784,593.40	607,959.33	
6121	Servicios Básicos	63,217.61	20,152.82	12
6122	Alquileres y Derechos	352,199.11	248,599.50	13
6123	Mantenimiento y Reparación de Bienes	10,000.00	7,200.00	14
6124	Mantenimiento y Reparación de Maquinaria y Equipo	163,259.07	174,999.16	15
6125	Servicios Técnicos y Profesionales	27,492.99	6,938.00	16
6126	Servicios Comerciales y Financieros	65,234.31	66,903.44	17
6127	Pasajes, Viáticos y otros Gastos de Viaje	11,908.31	2,223.91	18
6129	Otros Servicios no Personales	91,282.00	80,942.50	19
613	Materiales y Suministros	272,976.99	323,810.58	
6131	Materiales y Suministros	243,080.91	307,817.76	20
6132	Materiales y Suministros Diversos	29,896.08	15,992.82	21
64	Donaciones, Transferencias y Subsidios	7,918,968.75	6,851,541.79	
644	Transferencias de Capital	7,918,968.75	6,851,541.79	
6441	Transferencias de Capital al Sector Público	3,621,594.77	3,541,967.50	22
6443	Transferencias de Capital al Sector Privado	4,297,373.98	3,309,574.29	23
TOTAL GASTOS CORRIENTES		14,835,700.35	13,780,583.76	
71	Cuentas de Cierre			
711	RESUMEN DE INGRESOS Y GASTOS	10,658,479.98	9,082,113.31	

FIRMA:

NOMBRE:



Johny Alejandro Carrasco Ch.

ALCALDE MUNICIPAL

FIRMA:

NOMBRE:



Gerson Humberto Flores Peña

CONTADOR MUNICIPAL

Filtros Aplicados al Reporte Actual

Fecha Inicial: 01/01/2022

Fecha Final: 31/12/2022

0s+js/9JmdqA5wW1boVLYASGJy2APhKK9KhD/bg3WWR4tvfJ46SRuENa8ko8KM1xG0S1uGC8Lj6xlnOIFVnZCBd1V9jNNZWbVbuL7uro9dyI9iTI570npfBb9POj
OvuZFtEqEdlqgiY2KeDncrw6EPH0xtpGw7ZkSPAkWfAe76Inlg5M SxNQQ1SyJ/JjMX3/sSimA4M6Yjgt2widVTINdvN+IIMEd13+malqyQvyn5BDAK+HlKplbB2shrq

MUNICIPALIDAD DE ALAUCA



ALAUCA, EL PARAÍSO
EJERCICIO: 2022, CERRADO
USUARIO: GERMAN.AVILA

Honduras, C.A.



Emisión: 26/1/2023
Hora: 05:29 p.m.
Pagina: 1 de 1

Estado de Situación Financiera Comparativo

Al 31 de Diciembre del 2022
(Valores en Lempiras)

CUENTA CONTABLE	DESCRIPCIÓN	EJERCICIO ACTUAL Diciembre 2022	EJERCICIO ANTERIOR Diciembre 2021	NOTAS
1000	ACTIVO			
1100	Activo Corriente			
1110	Efectivo y Equivalentes	5,389,106.79	2,903,969.70	
1112	Bancos	5,389,106.79	2,903,969.70	1
1130	Cuentas a Cobrar Corrientes	2,722,739.08	2,722,739.08	
1132	Transferencias y otras cuentas por Cobrar	2,722,739.08	2,722,739.08	
	Total Activo Corriente	8,111,845.87	5,626,708.78	
1200	Activo no Corriente			
1230	Propiedad, Planta y Equipo No Concesionado	3,097,298.75	3,097,298.75	
1231	Tierras y Terrenos	754,007.00	754,007.00	
1232	Edificios	2,343,291.75	2,343,291.75	
1240	Maquinaria y Equipo	1,491,358.87	1,359,988.83	
1241	Equipos de Oficina	310,027.07	178,657.03	2
1243	Equipos Educativos y Recreativos	29,000.00	29,000.00	
1244	Equipos de Transporte	601,568.00	601,568.00	
1246	Equipos de Comunicación	334,049.80	334,049.80	
1247	Equipos de Informática	216,714.00	216,714.00	
1250	Otros Bienes	25,500.00	25,500.00	
1251	Equipo de Hogar/ Alojamiento	25,500.00	25,500.00	
1280	Construcciones	29,551,722.51	21,739,362.67	
1281	Construcciones y Mejoras en Bienes de Dominio Privado	9,910,859.42	7,721,935.86	3
1282	Construcciones y Mejoras en Bienes de Dominio Público	19,640,863.09	14,017,426.81	4
	Total Activo no Corriente	34,165,880.13	26,222,150.25	
	Total ACTIVO	42,277,726.00	31,848,859.03	
2000	PASIVO			
2100	Pasivo Corriente			
2110	Cuentas por Pagar	1,473,633.64	1,473,633.64	
2111	Cuentas por Pagar	1,473,633.64	1,473,633.64	
	Total Pasivo Corriente	1,473,633.64	1,473,633.64	
	Total PASIVO	1,473,633.64	1,473,633.64	
3000	PATRIMONIO			
3100	Hacienda Pública	40,804,092.36	30,375,225.39	
3140	Resultados			
3141	Resultados Acumulados de Ejercicios Anteriores	33,456,700.10	21,927,662.23	5
3142	Resultados del Ejercicio	7,347,392.26	8,447,563.16	6
	Total PATRIMONIO	40,804,092.36	30,375,225.39	
	TOTAL PASIVO Y PATRIMONIO	42,277,726.00	31,848,859.03	

FIRMA:

NOMBRE:

Bairon Eduardo Laguarda Mendoza
ALCALDE MUNICIPAL



FIRMA:

NOMBRE:

GERMAN FERNANDEZ
CONTADOR MUNICIPAL



Filtros Aplicados al Reporte Actual

Fecha final: 31/12/2022

OsryjGJmftSQL+FNLijQZnH5RyOFNHsC1dQANQnibhopy44NGTZLlaoZC5PhtMRLKvQgmtjUpwfkP9qj5a4Q5zgyanWuhWjY4CYVjPRCVSjSpVicUXvECr9CE1abdLwc3Y
IBEA=



ALAUCA, EL PARAÍSO
EJERCICIO: 2022, CERRADO
USUARIO: GERMAN.AVILA

Honduras, C.A.



Emisión: 26/01/2023

Hora : 05:30 p.m.

Pagina: 1 de 1

Estado de Rendimiento Financiero Comparativo

Del 01 de Enero Al 31 de Diciembre de 2022

(Valores en Lempiras)

CUENTA CONTABLE	DESCRIPCIÓN	EJERCICIO ACTUAL Diciembre 2022	EJERCICIO ANTERIOR Diciembre 2021	NOTAS
5	INGRESOS			
51	Ingresos Tributarios	714,110.93	565,897.29	
512	Impuestos Gobiernos Locales	714,110.93	565,897.29	
5121	Impuestos Municipales	699,115.75	553,479.49	1
5122	Ingresos por Multas, Recargos e Intereses Moratorios Municipales	14,995.18	12,417.80	2
52	Ingresos no Tributarios	508,340.21	511,682.22	
523	Ingresos no Tributarios de Gobiernos Locales	508,340.21	511,682.22	
5232	Derechos	481,910.21	477,702.22	3
5234	Ingresos por Multas, Recargos e Intereses Moratorios Municipales	26,430.00	33,980.00	4
53	Ingresos de Operación	10,600.00	0.00	
532	Venta de Servicios	10,600.00	0.00	
5321	Venta de Servicios	10,600.00	0.00	5
54	Ingresos de No Operación	860.70	0.00	
541	Intereses	860.70	0.00	
5412	Intereses por Depósitos	860.70	0.00	6
55	Donaciones y Transferencias	19,175,661.59	21,193,271.59	
553	Transferencias Corrientes	3,810,152.21	3,741,816.93	
5531	Transferencias Corrientes del Sector Público	3,810,152.21	3,741,816.93	7
554	Transferencias de Capital	15,365,509.38	17,451,454.66	
5541	Transferencias de Capital Recibidas del Sector Público	15,365,509.38	17,451,454.66	8
TOTAL INGRESOS CORRIENTES		20,409,573.43	22,270,851.10	
6	GASTOS			
61	Gastos de Consumo	8,089,695.93	9,223,212.53	
611	Servicios Personales	3,845,899.77	3,735,033.65	
6111	Remuneraciones	3,845,899.77	3,735,033.65	9
612	Servicios no Personales	3,916,135.96	5,388,489.88	
6121	Servicios Básicos	87,400.24	59,151.66	10
6123	Mantenimiento y Reparación de Bienes	3,407,681.56	4,814,102.48	11
6124	Mantenimiento y Reparación de Maquinaria y Equipo	81,671.68	234,321.37	12
6125	Servicios Técnicos y Profesionales	4,500.00	140,000.00	13
6126	Servicios Comerciales y Financieros	111,585.50	82,943.04	14
6127	Pasajes, Viáticos y otros Gastos de Viaje	69,037.98	57,971.33	15
6129	Otros Servicios no Personales	154,259.00	0.00	16
613	Materiales y Suministros	327,660.20	99,689.00	
6131	Materiales y Suministros	321,081.20	90,738.00	17
6132	Materiales y Suministros Diversos	6,579.00	8,951.00	18
64	Donaciones, Transferencias y Subsidios	4,972,485.24	4,600,075.41	
644	Transferencias de Capital	4,972,485.24	4,600,075.41	
6441	Transferencias de Capital al Sector Público	876,855.50	1,476,963.08	19
6443	Transferencias de Capital al Sector Privado	4,095,629.74	3,123,112.33	20
TOTAL GASTOS CORRIENTES		13,062,181.17	13,823,287.94	
71	Cuentas de Cierre			
711	RESUMEN DE INGRESOS Y GASTOS	7,347,392.26	8,447,563.16	

FIRMA:

NOMBRE:

Bairon Eduardo Lagos Merino
ALCALDE MUNICIPAL

FIRMA:

NOMBRE:

GERMAN HERRAN AVILA
CONTADOR MUNICIPAL

Filtros Aplicados al Reporte Actual

Fecha Inicial: 01/01/2022

Fecha Final: 31/12/2022

0s+js/j9JmtB0L+FNLijQ2nH5RyQFNNeC1dQANQnbhcpy44NGT2LlaioZC5PtoMRLKvQgmtjUpwfkP9qj5a4QSzgyanVmuw2qDeBFGrg/tmjgBTNxADPOYCc/lkq/G
7RRlaTb2ynl+8z6mAuAFKc0uXLwNTwDSKJsVIX4EqDoVWVGnjKE
ZWkVcD/oghVwq6laJBlqQ3H/yA0QpKvP0lloQ3jA2cax68yFClrDsQgqnvDoRoXI/dGC42znQ4dGD

MUNICIPALIDAD DE DANLÍ



DANLÍ, EL PARAÍSO
EJERCICIO: 2022, CERRADO
USUARIO: EDUVIGES.SORIANO

Honduras, C.A.



Emisión: 30/1/2023
Hora: 08:26 a.m.
Pagina: 1 de 2

Estado de Situación Financiera Comparativo

Al 31 de Diciembre del 2022

(Valores en Lempiras)

CUENTA CONTABLE	DESCRIPCIÓN	EJERCICIO ACTUAL Diciembre 2022	EJERCICIO ANTERIOR Diciembre 2021	NOTAS
1000	ACTIVO			
1100	Activo Corriente			
1110	Efectivo y Equivalentes	51,164,317.12	24,914,978.33	
1111	Caja	0.00	2,570.85	1
1112	Bancos	51,164,317.12	24,912,407.48	2
1160	Otros Activos Corrientes	0.00	13,606.38	
1162	Activos pendientes de Liquidar	0.00	13,606.38	3
	Total Activo Corriente	51,164,317.12	24,928,584.71	
1200	Activo no Corriente			
1230	Propiedad, Planta y Equipo No Concesionado	55,035,429.12	54,535,429.12	
1231	Tierras y Terrenos	28,507,722.26	28,007,722.26	4
1232	Edificios	26,527,706.86	26,527,706.86	
1240	Maquinaria y Equipo	40,728,372.98	38,374,146.46	
1241	Equipos de Oficina	3,348,145.82	2,896,672.35	5
1242	Equipos Médicos y Sanitarios	65,671.44	65,671.44	
1243	Equipos Educativos y Recreativos	803,957.49	284,957.49	6
1244	Equipos de Transporte	11,261,431.65	10,852,080.45	7
1245	Equipos de Producción	20,396,422.29	19,441,693.44	8
1246	Equipos de Comunicación	723,565.72	723,565.72	
1247	Equipos de Informática	4,034,593.37	4,014,920.37	9
1248	Equipos de Seguridad	94,585.20	94,585.20	
1260	Otros Bienes	1,980,848.13	1,980,848.13	
1261	Equipo de Hogar/ Alojamiento	370,482.85	370,482.85	
1262	Libros, Revistas y Otros Coleccionables	2,740.00	2,740.00	
1265	Herramientas Mayores	1,607,625.28	1,607,625.28	
1280	Construcciones	110,019,569.54	82,451,551.54	
1281	Construcciones y Mejoras en Bienes de Dominio Privado	45,214,071.10	35,481,335.30	10
1282	Construcciones y Mejoras en Bienes de Dominio Público	64,805,498.44	46,970,216.24	11
1290	Activos Intangibles	250,696.76	250,696.76	
1291	Activos Intangibles	250,696.76	250,696.76	
	Total Activo no Corriente	208,014,916.53	177,592,672.01	
	Total ACTIVO	259,179,233.65	202,521,256.72	
2000	PASIVO			
2100	Pasivo Corriente			
2110	Cuentas por Pagar	7,828,520.33	13,261,969.91	
2111	Cuentas por Pagar	1,614,937.00	2,060,869.45	12
2112	Remuneraciones por Pagar	0.00	26,000.00	13
2113	Aportes y Retenciones por Pagar	3,498,167.57	2,922,549.54	14
2115	Donaciones, Transferencias y Subsidios por Pagar	2,715,415.76	8,252,550.92	15
2130	Fondos de Terceros	6,976,564.47	0.00	
2131	Fondos de Terceros en Custodia y Garantía	6,976,564.47	0.00	16
2140	Cuentas por Pagar Ejercicios Anteriores	700,575.85	1,194,949.99	
2143	Contribuciones y Deducciones por Pagar de Ejercicios Anteriores	700,575.85	1,194,949.99	17
	Total Pasivo Corriente	15,505,660.65	14,456,919.90	
	Total PASIVO	15,505,660.65	14,456,919.90	
3000	PATRIMONIO			
3100	Hacienda Pública			
3140	Resultados	243,673,573.00	188,064,336.82	
3141	Resultados Acumulados de Ejercicios Anteriores	203,526,430.95	163,050,747.10	18
3142	Resultados del Ejercicio	40,147,142.05	25,013,589.72	19
	Total PATRIMONIO	243,673,573.00	188,064,336.82	



Honduras, C.A.

DANLÍ, EL PARAÍSO
EJERCICIO: 2022, CERRADO
USUARIO: EDUVIGES.SORIANO



Emisión: 30/1/2023
Hora: 08:26 a.m.
Pagina: 2 de 2

Estado de Situación Financiera Comparativo

Al 31 de Diciembre del 2022

(Valores en Lempiras)

CUENTA CONTABLE	DESCRIPCIÓN	EJERCICIO ACTUAL Diciembre 2022	EJERCICIO ANTERIOR Diciembre 2021	NOTAS
	TOTAL PASIVO Y PATRIMONIO	259,179,284.65	202,521,256.72	

FIRMA:

NOMBRE:



ABRAHAM KAFATI DIAZ

ALCALDE MUNICIPAL

FIRMA:

NOMBRE:



EDUVIGES DEL CARMEN SORIANO SALINAS

CONTADOR MUNICIPAL

Filtros Aplicados al Reporte Actual

Fecha final: 31/12/2022

0s+js/j9JmfcRhLF85x97Q4oQ/vEXBMt/ljceWD7snQY5G3RaSS1JhIW96qwBYqbyi0RKPJn3tOqEC47/fs/1fzTqIWNX/zyDrNgdPxn4ZVXpX4eS2Bq9fCAZw0RmgidtwQsckw
hMXbAhpI/uoAfXw==



DANLÍ, EL PARAÍSO
EJERCICIO: 2022, CERRADO
USUARIO: EDUVIGES.SORIANO

Honduras, C.A.



Emisión: 30/01/2023
Hora : 08:27 a.m.
Pagina: 1 de 1

Estado de Rendimiento Financiero Comparativo

Del 01 de Enero Al 31 de Diciembre de 2022

(Valores en Lempiras)

CUENTA CONTABLE	DESCRIPCIÓN	EJERCICIO ACTUAL Diciembre 2022	EJERCICIO ANTERIOR Diciembre 2021	NOTAS
5	INGRESOS			
51	Ingresos Tributarios	47,270,095.14	36,352,759.14	
512	Impuestos Gobiernos Locales	47,270,095.14	36,352,759.14	
5121	Impuestos Municipales	44,292,732.84	33,958,911.86	1
5122	Ingresos por Multas, Recargos e Intereses Moratorios Municipales	2,977,362.30	2,393,847.28	2
52	Ingresos no Tributarios	23,689,376.61	19,054,866.88	
523	Ingresos no Tributarios de Gobiernos Locales	23,689,376.61	19,054,866.88	
5231	Tasas	2,378,710.97	1,818,011.78	3
5232	Derechos	20,424,122.23	16,880,840.79	4
5234	Ingresos por Multas, Recargos e Intereses Moratorios Municipales	886,543.41	356,014.31	5
53	Ingresos de Operación	9,285,161.00	7,634,152.60	
531	Ingresos por Ventas	3,958.86	0.00	
5311	Venta de Bienes	3,958.86	0.00	6
532	Venta de Servicios	9,281,202.14	7,634,152.60	
5321	Venta de Servicios	9,281,202.14	7,634,152.60	7
54	Ingresos de No Operación	2,207,580.07	1,739,853.80	
541	Intereses	227,905.29	67,539.26	
5412	Intereses por Depósitos	227,905.29	67,539.26	8
542	Alquileres	1,979,674.78	1,672,314.54	
5421	Alquileres	1,979,674.78	1,672,314.54	9
55	Donaciones y Transferencias	64,438,983.67	55,996,358.61	
553	Transferencias Corrientes	12,137,834.71	6,677,855.48	
5531	Transferencias Corrientes del Sector Público	12,137,834.71	6,677,855.48	10
554	Transferencias de Capital	52,301,148.96	49,318,503.13	
5541	Transferencias de Capital Recibidas del Sector Público	50,256,427.81	48,248,683.55	11
5543	Transferencias de Capital Recibidas del Sector Privado	2,044,721.15	1,069,819.58	12
TOTAL INGRESOS CORRIENTES		146,891,196.49	120,777,991.03	
6	GASTOS			
61	Gastos de Consumo	72,589,581.98	62,934,452.75	
611	Servicios Personales	53,563,482.20	45,378,281.45	
6111	Remuneraciones	53,563,482.20	45,378,281.45	13
612	Servicios no Personales	18,347,646.94	16,337,973.18	
6121	Servicios Básicos	578,679.33	512,285.21	14
6123	Mantenimiento y Reparación de Bienes	15,973,086.78	11,042,101.97	15
6124	Mantenimiento y Reparación de Maquinaria y Equipo	90,838.50	222,524.84	16
6125	Servicios Técnicos y Profesionales	785,745.35	3,849,222.49	17
6126	Servicios Comerciales y Financieros	672,700.66	455,406.97	18
6127	Pasajes, Viáticos y otros Gastos de Viaje	109,593.17	83,062.56	19
6128	Impuestos, Derechos, Tasas, Gastos Judiciales y Premios	52,214.65	86,377.09	20
6129	Otros Servicios no Personales	84,788.50	86,992.05	21
613	Materiales y Suministros	678,452.84	1,218,198.12	
6131	Materiales y Suministros	599,063.39	1,002,199.53	22
6132	Materiales y Suministros Diversos	79,389.45	215,998.59	23
64	Donaciones, Transferencias y Subsidios	34,154,472.46	32,829,948.56	
643	Transferencias Corrientes	0.00	2,656,481.51	
6433	Transferencias Corrientes al Sector Privado	0.00	2,656,481.51	24
644	Transferencias de Capital	34,154,472.46	30,173,467.05	
6441	Transferencias de Capital al Sector Público	23,568,956.56	4,282,868.27	25
6443	Transferencias de Capital al Sector Privado	10,585,515.90	25,890,598.78	26
TOTAL GASTOS CORRIENTES		106,744,054.44	95,764,401.31	
71	Cuentas de Cierre			
711	RESUMEN DE INGRESOS Y GASTOS	40,147,142.05	25,013,589.72	

FIRMA:

NOMBRE:

ABRAHAM KAFATI DIAZ
ALCALDE MUNICIPAL

FIRMA:

NOMBRE:

EDUVIGES DE ARMEN SORIANO SALINAS
REGIDOR MUNICIPAL

Filtros Aplicados al Reporte Actual

Fecha Inicial: 01/01/2022

Fecha Final: 31/12/2022

0s+js/j9JmfcRhLF85x97Q4oQ/vEXBMt/ljceWD7snQY5G3RaSS1JhIW96qwBYqbyi0RKpJn3tQqEC47/fs/1fzTqIWNX/zyDrNgdPxn4ZW7cPRJPnORFebHmNr4g0c
mDShQXcOUuFYiLDp/9SjA8mKlemu/Qs1Fk109tdZF+c3YrQUrf8K
0l3m1uHMQ/fpv0h63StLnthbDESC4d74hOysnxk+ekx3JEGFECJirQlgJNNtBY16tbM9hMKRZk5

MUNICIPALIDAD DE EL PARAÍSO



EL PARAÍSO, EL PARAÍSO
EJERCICIO: 2022, CERRADO
USUARIO: M.MERLO

Honduras, C.A.

Estado de Situación Financiera Comparativo

Al 31 de Diciembre del 2022

(Valores en Lempiras)

Emisión: 24/1/2023

Hora: 11:42 a.m.

Pagina: 1 de 1

CUENTA CONTABL	DESCRIPCIÓN	EJERCICIO ACTUAL Diciembre 2022	EJERCICIO ANTERIOR Diciembre 2021	NOTAS
1000	ACTIVO			
1100	Activo Corriente			
1110	Efectivo y Equivalentes	3965,200.81	7247,375.71	
1112	Bancos	3965,200.81	7247,375.71	1
	Total Activo Corriente	3965,200.81	7247,375.71	
1200	Activo no Corriente			
1230	Propiedad, Planta y Equipo No Concesionado	27652,185.01	25334,928.09	
1231	Tierras y Terrenos	11558,289.92	10928,289.92	2
1232	Edificios	16093,895.09	14406,638.17	3
1240	Maquinaria y Equipo	16129,337.16	14297,631.70	
1241	Equipos de Oficina	1259,934.92	1117,393.46	4
1242	Equipos Médicos y Sanitarios	1,000.00	1,000.00	
1244	Equipos de Transporte	1883,268.43	1773,814.43	5
1245	Equipos de Producción	11833,775.93	10333,775.93	6
1246	Equipos de Comunicación	542,659.67	503,269.67	7
1247	Equipos de Informática	570,674.21	530,354.21	8
1248	Equipos de Seguridad	38,024.00	38,024.00	
1260	Otros Bienes	300,894.23	300,894.23	
1261	Equipo de Hogar/ Alojamiento	161,232.94	161,232.94	
1262	Libros, Revistas y Otros Coleccionables	750.00	750.00	
1265	Herramientas Mayores	138,911.29	138,911.29	
1280	Construcciones	68346,509.36	54744,074.81	
1281	Construcciones y Mejoras en Bienes de Dominio Privado	9290,325.13	7659,274.46	9
1282	Construcciones y Mejoras en Bienes de Dominio Público	59056,184.23	47084,800.35	10
	Total Activo no Corriente	112428,925.76	94677,528.83	
	Total ACTIVO	116394,126.57	101924,904.54	
3000	PATRIMONIO			
3100	Hacienda Pública			
3140	Resultados	116394,126.57	101924,904.54	
3141	Resultados Acumulados de Ejercicios Anteriores	110874,472.86	81949,467.31	11
3142	Resultados del Ejercicio	5519,653.71	19975,437.23	12
	Total PATRIMONIO	116394,126.57	101924,904.54	
	TOTAL PASIVO Y PATRIMONIO	116394,126.57	101924,904.54	

FIRMA:

NOMBRE:

LIGIA ISABEL LAINEZ BERMUDEZ
ALCALDE MUNICIPAL

FIRMA:

NOMBRE:

MARIA ANTONIA MERLO
CONTADOR MUNICIPAL

Filtros Aplicados al Reporte Actual

Fecha final: 31/12/2022

Os+js/f9JmcomfRmecDH9wA8f1aUmb5DIkOL5Ak0kiWw0n/1xyEOyWoGPi93KRRCS2V4QliPrFKdBuQUSt4UgJMpYW0GMn0euyRHcTiku5deVhN4P0mZJT/t2X4mQVP430mu
mq8Y=

EL PARAÍSO, EL PARAÍSO
EJERCICIO: 2022, CERRADO
USUARIO: M.MERLO

Emisión: 24/01/2023
Hora : 11:51 a.m.
Pagina: 1 de 1

Honduras, C.A.

Estado de Rendimiento Financiero Comparativo

Del 01 de Enero Al 31 de Diciembre de 2022

(Valores en Lempiras)

CUENTA CONTAB LE	DESCRIPCIÓN	EJERCICIO ACTUAL Diciembre 2022	EJERCICIO ANTERIOR Diciembre 2021	NOTAS
5	INGRESOS			
51	Ingresos Tributarios			
512	Impuestos Gobiernos Locales	11742,948.36	9276,055.72	
5121	Impuestos Municipales	11165,433.72	9056,021.86	1
5122	Ingresos por Multas, Recargos e Intereses Moratorios Municipales	577,514.64	220,033.86	2
52	Ingresos no Tributarios	6786,301.86	5146,422.57	
523	Ingresos no Tributarios de Gobiernos Locales	6786,301.86	5146,422.57	
5231	Tasas	1405,381.59	1138,259.25	3
5232	Derechos	4331,911.12	3415,302.56	4
5234	Ingresos por Multas, Recargos e Intereses Moratorios Municipales	1049,009.15	592,860.76	5
53	Ingresos de Operación	6171,419.27	5317,433.09	
532	Venta de Servicios	6171,419.27	5317,433.09	
5321	Venta de Servicios	6171,419.27	5317,433.09	6
54	Ingresos de No Operación	754,569.99	682,151.21	
541	Intereses	183,599.99	142,008.24	
5412	Intereses por Depósitos	183,599.99	142,008.24	7
542	Alquileres	570,970.00	540,142.97	
5421	Alquileres	570,970.00	540,142.97	8
55	Donaciones y Transferencias	26421,089.22	44065,375.94	
552	Donaciones de Capital	0.00	195,949.18	
5521	Donaciones de Capital Recibidas del Sector Público	0.00	150,000.00	9
5522	Donaciones de Capital Recibidas del Sector Externo	0.00	45,949.18	10
553	Transferencias Corrientes	4909,052.60	4175,838.02	
5531	Transferencias Corrientes del Sector Público	4909,052.60	4175,838.02	11
554	Transferencias de Capital	21512,036.62	39693,588.74	
5541	Transferencias de Capital Recibidas del Sector Público	20959,807.78	39258,200.45	12
5543	Transferencias de Capital Recibidas del Sector Privado	552,228.84	435,388.29	13
TOTAL INGRESOS CORRIENTES		51876,328.70	64487,438.53	
6	GASTOS			
61	Gastos de Consumo			
611	Servicios Personales	27366,429.83	25193,844.04	
6111	Remuneraciones	27366,429.83	25193,844.04	14
612	Servicios no Personales	6045,786.29	8161,271.80	
6121	Servicios Básicos	454,616.54	378,534.05	15
6122	Alquileres y Derechos	19,600.24	12,500.01	16
6123	Mantenimiento y Reparación de Bienes	4550,787.03	7164,680.13	17
6124	Mantenimiento y Reparación de Maquinaria y Equipo	485,587.70	279,773.03	18
6125	Servicios Técnicos y Profesionales	60,000.00	31,800.00	19
6126	Servicios Comerciales y Financieros	357,830.97	247,956.23	20
6127	Pasajes, Viáticos y otros Gastos de Viaje	34,991.78	26,880.12	21
6128	Impuestos, Derechos, Tasas, Gastos Judiciales y Premios	14,222.53	11,873.23	22
6129	Otros Servicios no Personales	68,149.50	7,275.00	23
613	Materiales y Suministros	2573,239.41	1524,299.12	
6131	Materiales y Suministros	1977,864.46	1167,394.43	24
6132	Materiales y Suministros Diversos	595,374.95	356,904.69	25
64	Donaciones, Transferencias y Subsidios	10371,219.46	9632,586.34	
643	Transferencias Corrientes	303,375.15	351,369.34	
6433	Transferencias Corrientes al Sector Privado	303,375.15	351,369.34	26
644	Transferencias de Capital	10067,844.31	9281,217.00	
6441	Transferencias de Capital al Sector Público	2675,383.44	4364,208.68	27
6443	Transferencias de Capital al Sector Privado	7392,460.87	4917,008.32	28
TOTAL GASTOS CORRIENTES		46356,674.99	44512,001.30	
71	Cuentas de Cierre			
711	RESUMEN DE INGRESOS Y GASTOS	5519,653.71	19975,437.23	

FIRMA:

NOMBRE: LIGIA ISABEL LAINEZ BERMUDEZ
ALCALDE MUNICIPAL

FIRMA:

NOMBRE: MARIA ANTONIA MERLO
CONTADOR MUNICIPAL

Filtros Aplicados al Reporte Actual

Fecha Inicial: 01/01/2022

Fecha Final: 31/12/2022

0s+js/9JmcomfRMecDH9wA8f1aUmb5DkOL5Ak0kiWw0n/1xyEOyWoGPI93KRRCS2V4QliPrFkDbuQUSnT4UgJMpYW0GMn73RsTYDaOUbYnElabuPfa4oc2ydxTkWR5LWk/H
+E5IXNjXqtaZ5LreDkVfKJABRFU0qjUpVO0d3Thj/1O16 8pEFPJeTpdQuE4sOmspm79uzVkfcbfomuuC5W7hksYiW9NO0sGsd+6N7h6PcS+c3xh3KKV9mQ

***MUNICIPALIDAD DE
GÜINOPE***



GUINOPE, EL PARAÍSO
EJERCICIO: 2022, CERRADO
USUARIO: KARLA.GONZALES



Emisión: 19/1/2023
Hora: 02:35 p.m.
Pagina: 1 de 1

Estado de Situacion Financiera Comparativo

Al 31 de Diciembre del 2022
(Valores en Lempiras)

CUENTA CONTABLE	DESCRIPCIÓN	EJERCICIO ACTUAL Diciembre 2022	EJERCICIO ANTERIOR Diciembre 2021	NOTAS
1000	ACTIVO			
1100	Activo Corriente			
1110	Efectivo y Equivalentes	4,851,974.85	789,396.31	
1112	Bancos	4,851,974.85	789,396.31	1
1130	Cuentas a Cobrar Corrientes	3,345,073.16	3,345,073.16	
1131	Cuentas a Cobrar Corrientes	900,000.00	900,000.00	
1132	Transferencias y otras cuentas por Cobrar	2,445,073.16	2,445,073.16	
	Total Activo Corriente	8,197,048.01	4,134,469.47	
1200	Activo no Corriente			
1230	Propiedad, Planta y Equipo No Concesionado	6,445,387.51	6,365,387.51	
1231	Tierras y Terrenos	2,980,127.67	2,900,127.67	2
1232	Edificios	3,465,259.84	3,465,259.84	
1240	Maquinaria y Equipo	2,626,746.22	2,478,767.79	
1241	Equipos de Oficina	559,721.48	411,743.05	3
1243	Equipos Educativos y Recreativos	14,424.16	14,424.16	
1244	Equipos de Transporte	1,264,530.05	1,264,530.05	
1245	Equipos de Producción	211,471.00	211,471.00	
1246	Equipos de Comunicación	257,848.16	257,848.16	
1247	Equipos de Informática	280,101.37	280,101.37	
1248	Equipos de Seguridad	38,650.00	38,650.00	
1260	Otros Bienes	118,837.48	118,837.48	
1261	Equipo de Hogar/ Alojamiento	26,667.48	26,667.48	
1265	Herramientas Mayores	92,170.00	92,170.00	
1280	Construcciones	43,433,315.58	33,615,936.10	
1281	Construcciones y Mejoras en Bienes de Dominio Privado	10,034,251.11	7,181,626.78	4
1282	Construcciones y Mejoras en Bienes de Dominio Público	33,399,064.47	26,434,309.32	5
	Total Activo no Corriente	52,624,286.79	42,578,928.88	
	Total ACTIVO	60,821,334.80	46,713,398.35	
3000	PATRIMONIO			
3100	Hacienda Pública			
3140	Resultados	60,821,334.80	46,713,398.35	
3141	Resultados Acumulados de Ejercicios Anteriores	47,289,833.10	36,600,240.89	6
3142	Resultados del Ejercicio	13,531,501.70	10,113,157.46	7
	Total PATRIMONIO	60,821,334.80	46,713,398.35	
	TOTAL PASIVO Y PATRIMONIO	60,821,334.80	46,713,398.35	

FIRMA:

NOMBRE:

Edilberto Espinal Equigüez
ALCALDE MUNICIPAL



FIRMA:

NOMBRE:

Karla Yanira González Bernal
CONTADOR MUNICIPAL



Filtros Aplicados al Reporte Actual
Fecha final: 31/12/2022

bs=pfuamf65GH9LZFgyrUFGx8us3EJMRQ2MkQMOKg8DPc8P8dZx054uMNWwWYUOg%Fic9S8%5P/AaWDCVDSUD55+vcSMHnaghuJGmndEP88bNc6x2Kng0KWWw%T
uJr3at8pYHngGmG=

Sistema de Administración Municipal Integrado



GUINOPE, EL PARAÍSO
EJERCICIO: 2022, CERRADO
USUARIO: KARLA.GONZALES

Honduras, C.A.



Emisión: 19/01/2023
Hora : 02:37 p.m.
Página: 1 de 1

Estado de Rendimiento Financiero Comparativo

Del 01 de Enero Al 31 de Diciembre de 2022

(Valores en Lempiras)

CUENTA CONTABLE	DESCRIPCIÓN	EJERCICIO ACTUAL Diciembre 2022	EJERCICIO ANTERIOR Diciembre 2021	NOTAS
5 INGRESOS				
51 Ingresos Tributarios		1,385,374.07	1,087,188.83	
512 Impuestos Gobiernos Locales		1,385,374.07	1,087,188.83	
5121 Impuestos Municipales		1,354,397.39	1,069,769.73	1
5122 Ingresos por Multas, Recargos e Intereses Moratorios Municipales		30,976.68	17,419.10	2
52 Ingresos no Tributarios		452,788.64	500,359.21	
523 Ingresos no Tributarios de Gobiernos Locales		452,788.64	500,359.21	
5232 Derechos		399,903.89	480,190.13	3
5234 Ingresos por Multas, Recargos e Intereses Moratorios Municipales		52,884.75	20,169.08	4
53 Ingresos de Operación		178,157.17	158,191.15	
531 Ingresos por Ventas		5,825.00	5,150.00	
5311 Venta de Bienes		5,825.00	5,150.00	5
532 Venta de Servicios		162,792.50	147,691.15	
5321 Venta de Servicios		162,792.50	147,691.15	6
533 Venta Bruta de Bienes y Servicios de Empresas Públicas		9,539.67	5,350.00	
5332 Venta Bruta de Servicios de Empresas Públicas		9,539.67	5,350.00	7
54 Ingresos de No Operación		75,947.23	14,207.18	
541 Intereses		208.82	0.00	
5412 Intereses por Depósitos		208.82	0.00	8
543 Derechos sobre Bienes		75,738.41	14,207.18	
5431 Derechos sobre Bienes		75,738.41	14,207.18	9
55 Donaciones y Transferencias		18,913,435.77	17,486,011.97	
553 Transferencias Corrientes		3,782,687.17	3,031,385.13	
5531 Transferencias Corrientes del Sector Público		3,782,687.17	3,031,385.13	10
554 Transferencias de Capital		15,130,748.60	14,454,626.84	
5541 Transferencias de Capital Recibidas del Sector Público		15,130,748.60	14,454,626.84	11
TOTAL INGRESOS CORRIENTES		21,005,702.88	19,245,958.34	
6 GASTOS				
61 Gastos de Consumo		4,635,143.30	5,016,339.58	
611 Servicios Personales		3,115,789.75	2,625,962.00	
6111 Remuneraciones		3,115,789.75	2,625,962.00	12
612 Servicios no Personales		1,115,421.44	1,948,456.50	
6121 Servicios Básicos		60,301.86	48,239.73	13
6122 Alquileres y Derechos		2,780.00	9,457.50	14
6123 Mantenimiento y Reparación de Bienes		462,616.00	1,355,753.40	15
6124 Mantenimiento y Reparación de Maquinaria y Equipo		112,003.56	200,245.56	16
6126 Servicios Comerciales y Financieros		437,511.02	278,280.00	17
6127 Pasajes, Viáticos y otros Gastos de Viaje		4,825.00	14,250.00	18
6128 Impuestos, Derechos, Tasas, Gastos Judiciales y Premios		0.00	580.31	19
6129 Otros Servicios no Personales		35,384.00	41,650.00	20
613 Materiales y Suministros		403,932.11	441,921.08	
6131 Materiales y Suministros		372,050.39	405,262.18	21
6132 Materiales y Suministros Diversos		31,881.72	36,658.90	22
64 Donaciones, Transferencias y Subsidios		2,839,057.88	4,116,461.30	
643 Transferencias Corrientes		85,055.00	130,908.72	
6433 Transferencias Corrientes al Sector Privado		85,055.00	130,908.72	23
644 Transferencias de Capital		2,754,002.88	3,985,552.58	
6441 Transferencias de Capital al Sector Público		1,923,559.71	2,774,397.54	24
6443 Transferencias de Capital al Sector Privado		830,443.17	1,211,155.04	25
TOTAL GASTOS CORRIENTES		7,474,201.18	9,132,800.88	
71 Cuentas de Cierre				
711 RESUMEN DE INGRESOS Y GASTOS		13,531,501.70	10,113,157.46	

FIRMA:

NOMBRE:

Edilberto Espinal Eguiguren

ALCALDE MUNICIPAL



FIRMA:

NOMBRE:

Karla Yanira González Romero

CONTADOR MUNICIPAL



Filtros Aplicados al Reporte Actual

Fecha Inicial: 01/01/2022

Fecha Final: 31/12/2022

0s+ps/bJmfcBQNIKZTgyrUfOgX0Us3EIMQ2MkQMOKp8DPcIPBdDze054kMNWnWWYQgWfHc9Sl0w5P/AkWDVCVD0UD55+veSMt0na6NqTSD0EHFQLItdtZSY
m6sGW72xKqkq5IFQpdl3zWndiOmIMXqB4DzBh4o/BSoxhy8KER+hkbMT+
eLZkNYhSpdlUFX3hXPgE15ZNA0XK63YdvYyquJYUvPYbA0U51qDpl2ooyLtoodaJ3gWH5Tz

19/01/2023 02:37:29 p.m.

1

***MUNICIPALIDAD DE
JACALEAPA***



JACALEAPA, EL PARAÍSO
EJERCICIO: 2022, CERRADO
USUARIO: DENIA.MARADIAGA

Honduras, C.A.



Emisión: 24/1/2023
Hora: 10:50 a.m.
Pagina: 1 de 1

Estado de Situación Financiera Comparativo

Al 31 de Diciembre del 2022

(Valores en Lempiras)

CUENTA CONTABLE	DESCRIPCIÓN	EJERCICIO ACTUAL Diciembre 2022	EJERCICIO ANTERIOR Diciembre 2021	NOTAS
1000	ACTIVO			
1100	Activo Corriente			
1110	Efectivo y Equivalentes	3,937,135.20	4,781,812.80	
1111	Caja	0.00	99,028.29	1
1112	Bancos	3,937,135.20	4,682,784.51	2
	Total Activo Corriente	3,937,135.20	4,781,812.80	
1200	Activo no Corriente			
1230	Propiedad, Planta y Equipo No Concesionado	6,054,048.52	6,054,048.52	
1231	Tierras y Terrenos	904,541.84	904,541.84	
1232	Edificios	5,149,506.68	5,149,506.68	
1240	Maquinaria y Equipo	3,603,472.29	3,546,809.82	
1241	Equipos de Oficina	633,537.49	576,875.02	3
1242	Equipos Médicos y Sanitarios	108,635.88	108,635.88	
1244	Equipos de Transporte	2,280,523.92	2,280,523.92	
1246	Equipos de Comunicación	1,300.00	1,300.00	
1247	Equipos de Informática	579,475.00	579,475.00	
1260	Otros Bienes	161,200.00	161,200.00	
1261	Equipo de Hogar/ Alojamiento	159,700.00	159,700.00	
1265	Herramientas Mayores	1,500.00	1,500.00	
1280	Construcciones	45,458,554.64	38,647,822.86	
1281	Construcciones y Mejoras en Bienes de Dominio Privado	5,099,201.07	4,593,449.82	4
1282	Construcciones y Mejoras en Bienes de Dominio Público	40,359,353.57	34,054,373.04	5
	Total Activo no Corriente	55,277,275.45	48,409,881.20	
	Total ACTIVO	59,214,410.65	53,191,694.00	
2000	PASIVO			
2100	Pasivo Corriente			
2110	Cuentas por Pagar	22,692.13	16,287.46	
2113	Aportes y Retenciones por Pagar	22,692.13	16,287.46	6
	Total Pasivo Corriente	22,692.13	16,287.46	
	Total PASIVO	22,692.13	16,287.46	
3000	PATRIMONIO			
3100	Hacienda Pública			
3140	Resultados	59,191,718.52	53,175,406.54	
3141	Resultados Acumulados de Ejercicios Anteriores	54,024,982.15	46,014,719.27	7
3142	Resultados del Ejercicio	5,166,736.37	7,160,687.27	8
	TOTAL PATRIMONIO	59,191,718.52	53,175,406.54	
	TOTAL PASIVO Y PATRIMONIO	59,214,410.65	53,191,694.00	

FIRMA:

NOMBRE:

Jorge Alberto Jimenez
JÓRGE ALBERTO JIMENEZ
ALCALDE MUNICIPAL

FIRMA:

NOMBRE:

Denia Melvania Maradiaga Mejia
DENIA MELVANIA MARADIAGA MEJIA
CONTADOR MUNICIPAL

Filtros Aplicados al Reporte Actual

Fecha final: 31/12/2022

0s+jsf9JmeyPLZ5gs5fofZBGzylTNPvfr8/KpOXppKVKNrzOyzvZqQPjqGcgUptnPG96saqcWFIN7RPVrSBaF9A4jVplKasBqxSDzqdSBEIQqtAxeB+JsJfTpc6zTh7RIQH
f9KQIH4MlwqEJA==



JACALEAPA, EL PARAÍSO
EJERCICIO: 2022, CERRADO
USUARIO: DENIA.MARADIAGA

Honduras, C.A.



Emisión: 24/01/2023
Hora : 10:51 a.m.
Pagina: 1 de 1

Estado de Rendimiento Financiero Comparativo

Del 01 de Enero Al 31 de Diciembre de 2022

(Valores en Lempiras)

CUENTA CONTABLE	DESCRIPCIÓN	EJERCICIO ACTUAL Diciembre 2022	EJERCICIO ANTERIOR Diciembre 2021	NOTAS
5	INGRESOS			
51	Ingresos Tributarios	1,517,586.31	1,818,751.92	
512	Impuestos Gobiernos Locales	1,517,586.31	1,818,751.92	
5121	Impuestos Municipales	1,448,354.52	1,782,867.06	1
5122	Ingresos por Multas, Recargos e Intereses Moratorios Municipales	69,231.79	35,884.86	2
52	Ingresos no Tributarios	625,687.57	488,690.32	
523	Ingresos no Tributarios de Gobiernos Locales	625,687.57	488,690.32	
5231	Tasas	8,685.00	10,320.00	3
5232	Derechos	591,859.70	463,214.73	4
5234	Ingresos por Multas, Recargos e Intereses Moratorios Municipales	25,142.87	15,155.59	5
53	Ingresos de Operación	780,118.79	658,222.35	
532	Venta de Servicios	780,118.79	658,222.35	
5321	Venta de Servicios	780,118.79	658,222.35	6
54	Ingresos de No Operación	203,823.89	255,498.67	
541	Intereses	183,273.89	247,998.67	
5412	Intereses por Depósitos	183,273.89	247,998.67	7
542	Alquileres	20,550.00	7,500.00	
5421	Alquileres	20,550.00	7,500.00	8
55	Donaciones y Transferencias	14,822,427.49	16,433,045.99	
551	Donaciones Corrientes	18,500.00	0.00	
5513	Donaciones Corrientes del Sector Privado	18,500.00	0.00	9
553	Transferencias Corrientes	2,960,785.53	3,198,977.72	
5531	Transferencias Corrientes del Sector Público	2,960,785.53	3,198,977.72	10
554	Transferencias de Capital	11,843,141.96	13,234,068.27	
5541	Transferencias de Capital Recibidas del Sector Público	11,843,141.96	13,234,068.27	11
TOTAL INGRESOS CORRIENTES		17,949,644.05	19,654,209.25	
6	GASTOS			
61	Gastos de Consumo	9,845,777.71	9,820,550.31	
611	Servicios Personales	3,111,960.72	3,338,119.01	
6111	Remuneraciones	3,111,960.72	3,338,119.01	12
612	Servicios no Personales	5,893,975.49	4,464,794.78	
6121	Servicios Básicos	50,821.45	48,602.84	13
6122	Alquileres y Derechos	54,906.00	30,000.00	14
6123	Mantenimiento y Reparación de Bienes	4,008,717.16	3,168,415.67	15
6124	Mantenimiento y Reparación de Maquinaria y Equipo	117,174.23	165,656.70	16
6125	Servicios Técnicos y Profesionales	540,653.28	403,340.00	17
6126	Servicios Comerciales y Financieros	180,210.39	247,425.98	18
6127	Pasajes, Viáticos y otros Gastos de Viaje	27,278.00	36,099.00	19
6128	Impuestos, Derechos, Tasas, Gastos Judiciales y Premios	60,201.80	14,720.00	20
6129	Otros Servicios no Personales	854,013.18	350,534.59	21
613	Materiales y Suministros	839,841.50	2,017,636.52	
6131	Materiales y Suministros	757,643.55	1,926,672.71	22
6132	Materiales y Suministros Diversos	82,197.95	90,963.81	23
63	Gastos Financieros de Largo Plazo	0.00	7,565.13	
632	Intereses de Préstamos Internos de Largo Plazo	0.00	7,565.13	
6321	Intereses de Préstamos del Sector Privado de Largo Plazo	0.00	7,565.13	24
64	Donaciones, Transferencias y Subsidios	2,937,129.97	2,665,406.54	
644	Transferencias de Capital	2,937,129.97	2,665,406.54	
6441	Transferencias de Capital al Sector Público	1,548,919.52	1,160,786.12	25
6443	Transferencias de Capital al Sector Privado	1,388,210.45	1,504,620.42	26
TOTAL GASTOS CORRIENTES		12,782,907.68	12,493,521.98	
71	Cuentas de Cierre			
711	RESUMEN DE INGRESOS Y GASTOS	5,166,736.37	7,160,687.27	

FIRMA:

NOMBRE:

JORGE ALBERTO JIMENEZ

ALCALDE MUNICIPAL

FIRMA:

NOMBRE:

DENIA MELVANIA MARADIAGA MEJIA
CONTADOR MUNICIPAL

Filtros Aplicados al Reporte Actual

Fecha Inicial: 01/01/2022

Fecha Final: 31/12/2022

Os+js/j9JmeyPLZ5gs5fofZBGzylTNPvfr8/KpOXppKVKFNrzOyzvZqQPjgGcgUptnPG96saqWFIN7RPVrSBaF9A4jVplKasBqxrSDZqdSAnbL/56s0Ar1Lb854kb/GgSg
HZE5Akybcy9tBvd1RpslPOy6ATSh3ZSthK7PECz7edq5YuyZo
fXqvJyIM7wz3hW8CJyaWuaases3sDBJ1AvBCVCyE1pM5/jcCia1xYb7MfoQ5dqhCusAmPEp89Top

MUNICIPALIDAD DE MOROCELÍ



MOROCELÍ, EL PARAÍSO
EJERCICIO: 2022, CERRADO
USUARIO: DANNY.SEVERILLA

Honduras, C.A.



Emisión: 30/1/2023
Hora: 08:53 a.m.
Pagina: 1 de 1

Estado de Situación Financiera Comparativo

Al 31 de Diciembre del 2022

(Valores en Lempiras)

CUENTA CONTABLE	DESCRIPCIÓN	EJERCICIO ACTUAL Diciembre 2022	EJERCICIO ANTERIOR Diciembre 2021	NOTAS
1000	ACTIVO			
1100	Activo Corriente			
1110	Efectivo y Equivalentes	2,470,978.69	485,428.26	
1112	Bancos	2,470,978.69	485,428.26	1
	Total Activo Corriente	2,470,978.69	485,428.26	
1200	Activo no Corriente			
1230	Propiedad, Planta y Equipo No Concesionado	14,438,474.20	14,438,474.20	
1231	Tierras y Terrenos	5,203,279.55	5,203,279.55	
1232	Edificios	9,235,194.65	9,235,194.65	
1240	Maquinaria y Equipo	1,510,320.18	1,216,624.81	
1241	Equipos de Oficina	872,742.28	579,046.91	2
1242	Equipos Médicos y Sanitarios	110,200.00	110,200.00	
1244	Equipos de Transporte	70,000.00	70,000.00	
1246	Equipos de Comunicación	103,070.30	103,070.30	
1247	Equipos de Informática	354,307.60	354,307.60	
1260	Otros Bienes	660,875.67	650,875.67	
1261	Equipo de Hogar/ Alojamiento	50,729.75	40,729.75	3
1262	Libros, Revistas y Otros Coleccionables	601,745.92	601,745.92	
1265	Herramientas Mayores	8,400.00	8,400.00	
1280	Construcciones	21,159,833.15	11,030,665.66	
1281	Construcciones y Mejoras en Bienes de Dominio Privado	4,823,676.52	2,824,886.98	4
1282	Construcciones y Mejoras en Bienes de Dominio Público	16,336,156.63	8,205,778.68	5
	Total Activo no Corriente	37,769,503.20	27,336,640.34	
	Total ACTIVO	40,240,481.89	27,822,068.60	
3000	PATRIMONIO			
3100	Hacienda Pública			
3140	Resultados	40,240,481.89	27,822,068.60	
3141	Resultados Acumulados de Ejercicios Anteriores	28,022,011.45	23,951,840.54	6
3142	Resultados del Ejercicio	12,218,470.44	3,870,228.06	7
	Total PATRIMONIO	40,240,481.89	27,822,068.60	
	TOTAL PASIVO Y PATRIMONIO	40,240,481.89	27,822,068.60	

FIRMA:

NOMBRE:

IRVIN EXAU RODRIGUEZ MARADIAGA
ALCALDE MUNICIPAL
2022 - 2026

FIRMA:

NOMBRE:

DANNY FABRICIO SEVILLA UCLES
CONTADOR MUNICIPAL

Filtros Aplicados al Reporte Actual

Fecha final: 31/12/2022

0s+js/f9Jmcw+EZpz49FN9iUXzsR1TH0hYaHVkMvOi1qHak/XOFC08VKHfXaUJfgBgqijZ4AA1DcD1QMd7Ivd8TYWDsnceVW2omkexkhdf65QM/ZuE4PwBVZVpRvXwsYrVTJmKc/0CCNrh1L2Aw==



MOROCELÍ, EL PARAÍSO
EJERCICIO: 2022, CERRADO
USUARIO: DANNY.SEVERILLA

Honduras, C.A.



Emisión: 30/01/2023

Hora : 08:55 a.m.

Pagina: 1 de 1

Estado de Rendimiento Financiero Comparativo

Del 01 de Enero Al 31 de Diciembre de 2022

(Valores en Lempiras)

CUENTA CONTABLE	DESCRIPCIÓN	EJERCICIO ACTUAL Diciembre 2022	EJERCICIO ANTERIOR Diciembre 2021	NOTAS
5	INGRESOS			
51	Ingresos Tributarios	2,359,745.55	5,690,516.97	
512	Impuestos Gobiernos Locales	2,359,745.55	5,690,516.97	
5121	Impuestos Municipales	2,328,868.70	5,677,577.56	1
5122	Ingresos por Multas, Recargos e Intereses Moratorios Municipales	30,876.85	12,939.41	2
52	Ingresos no Tributarios	645,209.05	621,857.76	
523	Ingresos no Tributarios de Gobiernos Locales	645,209.05	621,857.76	
5231	Tasas	1,750.00	12,600.00	3
5232	Derechos	611,247.65	590,106.97	4
5234	Ingresos por Multas, Recargos e Intereses Moratorios Municipales	32,211.40	19,150.79	5
53	Ingresos de Operación	13,750.00	23,600.00	
532	Venta de Servicios	13,750.00	23,600.00	
5321	Venta de Servicios	13,750.00	23,600.00	6
54	Ingresos de No Operación	1,200.00	0.00	
542	Alquileres	1,200.00	0.00	
5421	Alquileres	1,200.00	0.00	7
55	Donaciones y Transferencias	25,963,180.58	9,863,562.44	
552	Donaciones de Capital	50,000.00	175,000.00	
5521	Donaciones de Capital Recibidas del Sector Público	50,000.00	175,000.00	8
553	Transferencias Corrientes	5,182,036.12	1,865,518.89	
5531	Transferencias Corrientes del Sector Público	5,182,036.12	1,865,518.89	9
554	Transferencias de Capital	20,731,144.46	7,823,043.55	
5541	Transferencias de Capital Recibidas del Sector Público	20,731,144.46	7,823,043.55	10
TOTAL INGRESOS CORRIENTES		28,983,085.18	16,199,537.17	
6	GASTOS			
61	Gastos de Consumo	6,546,548.59	5,932,031.00	
611	Servicios Personales	4,889,052.50	4,214,349.80	
6111	Remuneraciones	4,889,052.50	4,214,349.80	11
612	Servicios no Personales	1,035,205.00	1,472,314.65	
6121	Servicios Básicos	87,811.19	5,459.78	12
6122	Alquileres y Derechos	65,521.39	79,600.00	13
6124	Mantenimiento y Reparación de Maquinaria y Equipo	232,738.17	182,912.92	14
6125	Servicios Técnicos y Profesionales	340,000.00	906,356.56	15
6126	Servicios Comerciales y Financieros	22,035.10	18,092.74	16
6127	Pasajes, Viáticos y otros Gastos de Viaje	178,152.00	72,642.00	17
6129	Otros Servicios no Personales	108,947.15	207,250.65	18
613	Materiales y Suministros	622,291.09	245,366.55	
6131	Materiales y Suministros	545,237.09	208,019.55	19
6132	Materiales y Suministros Diversos	77,054.00	37,347.00	20
64	Donaciones, Transferencias y Subsidios	10,218,066.15	6,397,278.11	
643	Transferencias Corrientes	16,371.85	19,962.00	
6433	Transferencias Corrientes al Sector Privado	16,371.85	19,962.00	21
644	Transferencias de Capital	10,201,694.30	6,377,316.11	
6441	Transferencias de Capital al Sector Público	2,652,137.79	2,186,586.41	22
6443	Transferencias de Capital al Sector Privado	7,549,556.51	4,190,729.70	23
TOTAL GASTOS CORRIENTES		16,764,614.74	12,329,309.11	
71	Cuentas de Cierre			
711	RESUMEN DE INGRESOS Y GASTOS	12,218,470.44	3,870,228.06	

FIRMA:

NOMBRE:

IRVIN EXAU RODRIGUEZ MARADIAS
ALCALDE
2022 - 2026
ALCALDE MUNICIPAL

FIRMA:

NOMBRE:

DANNY FABRICIO SEVILLA UCLÉS
CONTADOR MUNICIPAL
JEFE DE PRESUPUESTO
CONTABILIDAD
2022 - 2026
MOROCELÍ, EL PARAÍSO

Filtros Aplicados al Reporte Actual

Fecha Inicial: 01/01/2022

Fecha Final: 31/12/2022

0s+js/j9Jmcrw+EZpz49FN9iUXzsr1TH0hYaHVkMvOi1qHak/XOFC08VKHfXaUfXfgBgqljZ4AA1DcD1QMd7Ivd8TYWDSnceVW2omkexkj+ohY0NkrOvXifuSegR9B

Cc8pBuN4Ds6RXSH1z16HaYVp5qCwylSaD447kGTgunVpZ6EePYQ

Efr6sMLGcggpMLuMirHVhf/CwSLaNWAe6dhSeidOQxLaSVI6bMyyTfO0nrB5A07XdoOp7dVoeVDF

***MUNICIPALIDAD DE
POTRERILLOS***



POTRERILLOS, EL PARAÍSO
EJERCICIO: 2022, CERRADO
USUARIO: ANA.SANCHEZ

Honduras, C.A.



Emisión: 27/1/2023
Hora: 02:16 p.m.
Pagina: 1 de 1

Estado de Situación Financiera Comparativo

Al 31 de Diciembre del 2022

(Valores en Lempiras)

CUENTA CONTABLE	DESCRIPCIÓN	EJERCICIO ACTUAL Diciembre 2022	EJERCICIO ANTERIOR Diciembre 2021	NOTAS
1000	ACTIVO			
1100	Activo Corriente			
1110	Efectivo y Equivalentes	9,189,358.24	4,231,850.01	
1112	Bancos	9,189,358.24	4,231,850.01	1
	Total Activo Corriente	9,189,358.24	4,231,850.01	
1200	Activo no Corriente			
1230	Propiedad, Planta y Equipo No Concesionado	2,782,103.25	2,782,103.25	
1231	Tierras y Terrenos	2,482,103.25	2,482,103.25	
1232	Edificios	300,000.00	300,000.00	
1240	Maquinaria y Equipo	2,847,681.49	2,732,510.52	
1241	Equipos de Oficina	900,203.17	788,482.20	2
1244	Equipos de Transporte	1,230,632.32	1,230,632.32	
1246	Equipos de Comunicación	252,316.63	252,316.63	
1247	Equipos de Informática	464,529.37	461,079.37	3
1260	Otros Bienes	112,523.16	101,638.16	
1261	Equipo de Hogar/ Alojamiento	111,548.16	100,663.16	4
1265	Herramientas Mayores	975.00	975.00	
1280	Construcciones	32,182,548.12	23,146,391.05	
1281	Construcciones y Mejoras en Bienes de Dominio Privado	15,544,873.11	11,559,915.54	5
1282	Construcciones y Mejoras en Bienes de Dominio Público	16,637,675.01	11,586,475.51	6
	Total Activo no Corriente	37,924,856.02	28,762,642.98	
	Total ACTIVO	47,114,214.26	32,994,492.99	
2000	PASIVO			
2100	Pasivo Corriente			
2110	Cuentas por Pagar	0.00	12,222.35	
2113	Aportes y Retenciones por Pagar	0.00	12,222.35	7
	Total Pasivo Corriente	0.00	12,222.35	
	Total PASIVO	0.00	12,222.35	
3000	PATRIMONIO			
3100	Hacienda Pública			
3140	Resultados	47,114,214.26	32,982,270.64	
3141	Resultados Acumulados de Ejercicios Anteriores	37,363,954.31	26,196,801.39	8
3142	Resultados del Ejercicio	9,750,259.95	6,785,469.25	9
	Total PATRIMONIO	47,114,214.26	32,982,270.64	
	TOTAL PASIVO Y PATRIMONIO	47,114,214.26	32,994,492.99	

FIRMA:

NOMBRE:

Enq. David Duarte Valladares

ALCALDE MUNICIPAL

FIRMA:

NOMBRE:

Ana Marina Sánchez Godoy

CONTADOR MUNICIPAL

Filtros Aplicados al Reporte Actual

Fecha final: 31/12/2022

0s+js/f9Jmfb0bcQMY8pp+e6plCyOq/hrFxH2xypikI+bZq+JhxafWNoTudiek58gAj6dnstSiAP8gtzoT5hTuGMRalVDx0+xxv4puZRAopDvvzQFeaGd2mqVWkZX2/CaNW/CU
wwnz2JRS5U5QQQ==



POTRERILLOS, EL PARAÍSO
EJERCICIO: 2022, CERRADO
USUARIO: ANA.SANCHEZ

Honduras, C.A.



Emisión: 27/01/2023

Hora : 02:21 p.m.

Pagina: 1 de 1

Estado de Rendimiento Financiero Comparativo

Del 01 de Enero Al 31 de Diciembre de 2022

(Valores en Lempiras)

CUENTA CONTABLE	DESCRIPCIÓN	EJERCICIO ACTUAL Diciembre 2022	EJERCICIO ANTERIOR Diciembre 2021	NOTAS
5	INGRESOS			
51	Ingresos Tributarios	1,898,494.57	2,009,088.93	
512	Impuestos Gobiernos Locales	1,898,494.57	2,009,088.93	
5121	Impuestos Municipales	1,852,203.91	1,963,033.61	1
5122	Ingresos por Multas, Recargos e Intereses Moratorios Municipales	46,290.66	46,055.32	2
52	Ingresos no Tributarios	938,118.06	824,742.75	
523	Ingresos no Tributarios de Gobiernos Locales	938,118.06	824,742.75	
5231	Tasas	3,115.00	12,800.81	3
5232	Derechos	902,102.54	781,104.23	4
5234	Ingresos por Multas, Recargos e Intereses Moratorios Municipales	32,900.52	30,837.71	5
53	Ingresos de Operación	90,422.34	64,308.10	
532	Venta de Servicios	90,422.34	64,308.10	
5321	Venta de Servicios	90,422.34	64,308.10	6
54	Ingresos de No Operación	77,729.83	79,968.67	
541	Intereses	71,777.67	70,768.67	
5412	Intereses por Depósitos	71,777.67	70,768.67	7
542	Alquileres	5,952.16	9,200.00	
5421	Alquileres	5,952.16	9,200.00	8
55	Donaciones y Transferencias	17,915,972.94	16,412,448.92	
552	Donaciones de Capital	0.00	150,000.00	
5521	Donaciones de Capital Recibidas del Sector Público	0.00	150,000.00	9
553	Transferencias Corrientes	3,583,194.59	3,180,438.39	
5531	Transferencias Corrientes del Sector Público	3,583,194.59	3,180,438.39	10
554	Transferencias de Capital	14,332,778.35	13,082,010.53	
5541	Transferencias de Capital Recibidas del Sector Público	14,332,778.35	13,082,010.53	11
TOTAL INGRESOS CORRIENTES		20,920,737.74	19,390,557.37	
6	GASTOS			
61	Gastos de Consumo	5,524,695.55	6,582,739.95	
611	Servicios Personales	3,768,127.74	3,620,579.84	
6111	Remuneraciones	3,768,127.74	3,620,579.84	12
612	Servicios no Personales	1,178,458.54	2,537,257.40	
6121	Servicios Básicos	126,282.89	120,677.75	13
6123	Mantenimiento y Reparación de Bienes	411,322.00	1,776,812.92	14
6124	Mantenimiento y Reparación de Maquinaria y Equipo	305,041.56	289,685.43	15
6125	Servicios Técnicos y Profesionales	99,759.25	142,272.50	16
6126	Servicios Comerciales y Financieros	148,844.04	156,178.76	17
6127	Pasajes, Viáticos y otros Gastos de Viaje	24,692.21	2,398.00	18
6128	Impuestos, Derechos, Tasas, Gastos Judiciales y Premios	13,572.12	25,138.00	19
6129	Otros Servicios no Personales	48,944.47	24,094.04	20
613	Materiales y Suministros	578,109.27	424,902.71	
6131	Materiales y Suministros	452,204.18	328,958.56	21
6132	Materiales y Suministros Diversos	125,905.09	95,944.15	22
64	Donaciones, Transferencias y Subsidios	5,645,782.24	6,022,348.17	
644	Transferencias de Capital	5,645,782.24	6,022,348.17	
6441	Transferencias de Capital al Sector Público	2,089,834.81	1,261,668.88	23
6443	Transferencias de Capital al Sector Privado	3,555,947.43	4,760,679.29	24
TOTAL GASTOS CORRIENTES		11,170,477.79	12,605,088.12	
71	Cuentas de Cierre			
711	RESUMEN DE INGRESOS Y GASTOS	9,750,259.95	6,785,469.25	

FIRMA:

NOMBRE:

Erico Duarte Valladares
ALCALDE MUNICIPAL



FIRMA:

NOMBRE:

Ana Marija Sánchez Godoy
CONTADOR MUNICIPAL



Filtros Aplicados al Reporte Actual

Fecha Inicial: 01/01/2022

Fecha Final: 31/12/2022

0s+jsf9JmfB0bcQMY8pp+e6pCyoQ/hrFxH2xypikT+bZq+JhxafWNoTudiek58gAj6dnksISiAP8gtzoT5hTuGMRaIVDx0+xkV4puZRAqJm2LZEZJUMsTISS2zHIDPvC
eFTNPrsFC6KNuTY6CaALajHttOF28v0icdObo0QoIO+24vq TM pg7gp70qbViVgOboEPGoVde3j2INxRPE3iQILXvqE70YMrw9jik6G1FypA/hmC4NBF1RIQvu3/N

MUNICIPALIDAD DE SAN MATÍAS



SAN MATÍAS, EL PARAÍSO
EJERCICIO: 2022, CERRADO
USUARIO: EVA.MEJIA

Honduras, C.A.



Emisión: 25/1/2023
Hora: 08:51 a.m.
Pagina: 1 de 1

Estado de Situación Financiera Comparativo

Al 31 de Diciembre del 2022

(Valores en Lempiras)

CUENTA CONTABLE	DESCRIPCIÓN	EJERCICIO ACTUAL Diciembre 2022	EJERCICIO ANTERIOR Diciembre 2021	NOTAS
1000	ACTIVO			
1100	Activo Corriente			
1110	Efectivo y Equivalentes	4,333,455.51	6,216,701.45	
1112	Bancos	4,333,455.51	6,216,701.45	1
	Total Activo Corriente	4,333,455.51	6,216,701.45	
1200	Activo no Corriente			
1230	Propiedad, Planta y Equipo No Concesionado	6,898,207.48	6,698,207.48	
1231	Tierras y Terrenos	6,554,605.88	6,354,605.88	2
1232	Edificios	343,601.60	343,601.60	
1240	Maquinaria y Equipo	9,015,692.86	9,015,692.86	
1241	Equipos de Oficina	459,787.54	459,787.54	
1242	Equipos Médicos y Sanitarios	263,421.80	263,421.80	
1244	Equipos de Transporte	1,754,405.76	1,754,405.76	
1245	Equipos de Producción	5,836,250.00	5,836,250.00	
1246	Equipos de Comunicación	387,050.00	387,050.00	
1247	Equipos de Informática	299,257.76	299,257.76	
1248	Equipos de Seguridad	15,520.00	15,520.00	
1260	Otros Bienes	214,844.90	206,144.90	
1261	Equipo de Hogar/ Alojamiento	128,150.00	119,450.00	3
1262	Libros, Revistas y Otros Coleccionables	47,234.90	47,234.90	
1265	Herramientas Mayores	39,460.00	39,460.00	
1280	Construcciones	29,286,504.12	20,564,644.96	
1281	Construcciones y Mejoras en Bienes de Dominio Privado	4,651,547.80	4,824,420.39	4
1282	Construcciones y Mejoras en Bienes de Dominio Público	24,634,956.32	15,740,224.57	5
	Total Activo no Corriente	45,415,249.36	36,484,690.20	
	Total ACTIVO	49,748,704.87	42,701,391.65	
3000	PATRIMONIO			
3100	Hacienda Pública			
3140	Resultados			
3141	Resultados Acumulados de Ejercicios Anteriores	43,053,438.96	35,623,050.90	6
3142	Resultados del Ejercicio	6,695,265.91	7,078,340.75	7
	Total PATRIMONIO	49,748,704.87	42,701,391.65	
	TOTAL PASIVO Y PATRIMONIO	49,748,704.87	42,701,391.65	

FIRMA:

NOMBRE:



RAÚL EDGARDO CASTELLANOS SOSA
ALCALDE MUNICIPAL



FIRMA:

NOMBRE:

EVA EDELMIRA MEJIA NUÑEZ
CONTADOR MUNICIPAL

Filtros Aplicados al Reporte Actual

Fecha final: 31/12/2022

0s+js/j9Jmd9bRj3ZnQQuSHHVL972Yk8PzQu2yJD/3/DasVlkZ4eOnW/oVYjVfDlLypwguloY4aXDmCBU/3bJvfoUpU5Syg3XBgrPUegEUL4Qf6Xy8FLtmrabREncEfOBvrrq
mOxY=



SAN MATÍAS, EL PARAÍSO
EJERCICIO: 2022, CERRADO
USUARIO: EVA.MEJIA



Emisión: 25/01/2023
Hora : 08:55 a.m.
Pagina: 1 de 1

Honduras, C.A.

Estado de Rendimiento Financiero Comparativo

Del 01 de Enero Al 31 de Diciembre de 2022

(Valores en Lempiras)

CUENTA CONTABLE	DESCRIPCIÓN	EJERCICIO ACTUAL Diciembre 2022	EJERCICIO ANTERIOR Diciembre 2021	NOTAS
5	INGRESOS			
51	Ingresos Tributarios	740,885.16	544,239.93	
512	Impuestos Gobiernos Locales			
5121	Impuestos Municipales	716,432.25	534,192.53	1
5122	Ingresos por Multas, Recargos e Intereses Moratorios Municipales	24,452.91	10,047.40	2
52	Ingresos no Tributarios	458,811.36	416,986.51	
521	Impuestos Indirectos	5,719.80	5,347.30	
5216	Otros no Tributarios	5,719.80	5,347.30	3
523	Ingresos no Tributarios de Gobiernos Locales	453,091.56	411,639.21	
5231	Tasas	120,258.02	39,340.04	4
5232	Derechos	315,207.10	351,840.82	5
5234	Ingresos por Multas, Recargos e Intereses Moratorios Municipales	17,626.44	20,458.35	6
53	Ingresos de Operación	57,175.63	41,061.88	
532	Venta de Servicios	57,175.63	41,061.88	
5321	Venta de Servicios	57,175.63	41,061.88	7
54	Ingresos de No Operación	84,291.98	47,288.12	
541	Intereses	79,491.98	46,688.12	
5412	Intereses por Depósitos	79,491.98	46,688.12	8
542	Alquileres	4,800.00	600.00	
5421	Alquileres	4,800.00	600.00	9
55	Donaciones y Transferencias	13,864,934.96	15,574,814.12	
552	Donaciones de Capital	50,000.00	150,000.00	
5521	Donaciones de Capital Recibidas del Sector Público	50,000.00	150,000.00	10
553	Transferencias Corrientes	2,762,987.00	2,933,360.19	
5531	Transferencias Corrientes del Sector Público	2,762,987.00	2,933,360.19	11
554	Transferencias de Capital	11,051,947.96	12,491,453.93	
5541	Transferencias de Capital Recibidas del Sector Público	11,051,947.96	12,491,453.93	12
TOTAL INGRESOS CORRIENTES		15,206,099.09	16,624,390.56	
6	GASTOS			
61	Gastos de Consumo	5,145,251.23	5,741,829.66	
611	Servicios Personales	2,575,148.25	2,764,489.62	
6111	Remuneraciones	2,575,148.25	2,764,489.62	13
612	Servicios no Personales	2,326,913.64	2,768,358.41	
6121	Servicios Básicos	45,046.80	34,870.30	14
6122	Alquileres y Derechos	17,175.00	71,500.00	15
6123	Mantenimiento y Reparación de Bienes	1,460,476.85	2,403,197.34	16
6124	Mantenimiento y Reparación de Maquinaria y Equipo	147,613.01	104,249.95	17
6125	Servicios Técnicos y Profesionales	444,666.66	8,000.00	18
6126	Servicios Comerciales y Financieros	82,756.44	135,293.82	19
6127	Pasajes, Viáticos y otros Gastos de Viaje	28,368.88	10,797.00	20
6129	Otros Servicios no Personales	100,810.00	450.00	21
613	Materiales y Suministros	243,189.34	208,981.63	
6131	Materiales y Suministros	156,384.94	124,569.74	22
6132	Materiales y Suministros Diversos	86,804.40	84,411.89	23
64	Donaciones, Transferencias y Subsidios	3,365,581.95	3,804,220.15	
643	Transferencias Corrientes	72,215.59	139,097.50	
6433	Transferencias Corrientes al Sector Privado	72,215.59	139,097.50	24
644	Transferencias de Capital	3,293,366.36	3,665,122.65	
6441	Transferencias de Capital al Sector Público	1,438,370.55	2,063,208.66	25
6443	Transferencias de Capital al Sector Privado	1,854,995.81	1,601,913.99	26
TOTAL GASTOS CORRIENTES		8,510,833.18	9,546,049.81	
71	Cuentas de Cierre			
711	RESUMEN DE INGRESOS Y GASTOS	6,695,265.91	7,078,340.75	

FIRMA:

NOMBRE:



RAUL EDGARDO CASTELLANOS SOSA
ALCALDE MUNICIPAL

FIRMA:

NOMBRE:



EVA EDELMIRA MEJIA NUÑEZ
CONTADOR MUNICIPAL

Filtros Aplicados al Reporte Actual

Fecha Inicial: 01/01/2022

Fecha Final: 31/12/2022

0s+js/j9Jmd9bRj3ZNqQuSHHVl972Yk8B8PzQu2yJD/3/DasVikfZ4eOnW/oVYjWfDllypwguoY4aXdmCBU/3bJvfdUpU5SrhwbHp6NXfayFPPrMabQr3x11iYhZ2h1S1
v6+PPq+jlhWrbH8G1PRKXd1US6bvrQTzCPLSWwZ/CZzH/loj/
C2tbBSpBH1QrDbk1ChPwUdW4MxLgGTRFceJ6qW5E2JeuoyauaMsUzcNIeq7Sipn9TIS6Fvy52

MUNICIPALIDAD DE SOLEDAD

MUNICIPALIDAD DE SOLEDAD EL PARAISO.

ESTADO DE SITUACION FINANCIERA

AL 31 DE DICIEMBRE DEL 2022

(Valores en lempiras)

Cuenta Contable	Descripción	Ejercicio Actual 31 de Diciembre 2022	Ejercicio Actual 31 de Diciembre 2021	Notas a los Estados Financieros
1	ACTIVO			
11	Activo Corriente			
111	Efectivo y Equivalentes	338,550.24	522,246.83	
1111	Caja	51,076.36	47,293.36	1
1112	Bancos	287,473.88	474,953.47	2
	TOTAL DEL ACTIVO CORRIENTE	338,550.24	522,246.83	
123	Propiedad, Planta y Equipo No Concesionado	5,453,489.00	5,453,489.00	
1231	Tierras y Terrenos	2,632,445.00	2,632,445.00	
1232	Edificios	2,821,044.00	2,821,044.00	
124	Maquinaria y Equipo	3,012,786.83	2,343,518.17	
1241	Equipos de Oficina	721,913.89	589,579.80	3
1244	Equipos de Transporte	2,213,872.94	1,676,938.37	
1245	Equipos de Producción	77,000.00	77,000.00	
128	Construcciones	15,919,984.49	14,310,170.98	4
1282	Construcciones y Mejoras de Bienes de Dominio Público	15,919,984.49	14,310,170.98	
	TOTAL DEL ACTIVO NO CORRIENTE	24,386,260.32	22,107,178.15	
	TOTAL DEL ACTIVO	24,724,810.56	22,629,424.98	
21	PASIVO			
314	PASIVO CORRIENTE			
	Resultados	24,724,810.56	22,629,424.98	
3141	Resultados acumulados de ejercicios anteriores	24,386,260.32	22,107,178.15	5
3142	Resultados del ejercicio	338,550.24	522,246.83	6
	TOTAL PATRIMONIO	24,724,810.56	22,629,424.98	
	TOTAL DEL PASIVO Y PATRIMONIO	24,724,810.56	22,629,424.98	
4	Cuentas de Orden			
41	Cuentas de Orden Deudoras			
411	Avaes, Fianzas y Garantías			
4111	Avaes, Fianzas y Garantías			
42	Cuentas de Orden Acreedoras			
421	Avaes, Fianzas y Garantías			
4211	Avaes, Fianzas y Garantías			

Lugar y Fecha: 07 de marzo del 2023

FIRMA

NOMBRE: DOMINGO OMAR SANCHEZ AGUILAR
ALCALDE MUNICIPAL

FIRMA

NOMBRE: SENDY ARELY ALVAREZ PALMA
CONTADOR MUNICIPAL

MUNICIPALIDAD DE SOLEDAD EL PARAISO

**ESTADO DE RENDIMIENTO FINANCIERO
DEL 01 DE ENERO AL 31 DE DICIEMBRE 2022
(Valores en Lempiras)**

Cuenta Contable	Descripción	Ejercicio Actual 31 de Diciembre 2022	Ejercicio Actual 31 de Diciembre 2021	Notas a los Estados Financieros
5	INGRESOS			
51	Ingresos Tributarios	1,310,276.53	1,305,663.39	
512	Impuestos Gobiernos Locales	1,310,276.53	1,305,663.39	
5121	Impuestos Municipales	1,310,276.53	693,265.37	1
5122	Ingresos por Multas, Recargos e Intereses moratorios municipales	0.00	612,398.02	
52	Ingresos no Tributarios	218,053.64	127,610.96	
523	Ingresos no Tributarios de Gobiernos Locales	218,053.64	127,610.96	2
5234	Ingresos por Multas, Recargos e Intereses moratorios municipales	218,053.64	127,610.96	
53	Ingresos de Operación	45,400.00	28,000.00	
531	Ingresos por Ventas	45,400.00	28,000.00	
5311	Venta de Bienes	45,400.00	28,000.00	3
54	Ingresos de No Operación	33,534.95	24,734.23	
541	Intereses	33,534.95	15,634.23	
5412	Intereses por Depósitos	33,534.95	15,634.23	4
542	Alquileres	0.00	9,100.00	
5421	Alquileres	0.00	9,100.00	5
55	Donaciones y Transferencias	23,971,061.21	20,482,570.57	
554	Transferencias de Capital	23,971,061.21	20,482,570.57	
5541	Transferencias de Capital Recibidas del Sector Publico	22,919,131.21	19,836,270.57	6
5542	Transferencias de Capital Recibidas del Sector Externo	1,051,930.00	646,300.00	7
56	Otros Ingresos	522,391.78	1,072,549.46	8
561	Otros Ingresos	522,391.78	1,072,549.46	
	TOTAL DE INGRESOS CORRIENTES	26,100,718.11	23,041,128.61	
6	GASTOS			
61	Gastos de Consumo	20,686,184.79	18,010,293.58	
611	Servicios Personales	4,032,983.51	3,088,325.00	
6111	Remuneraciones	4,032,983.51	3,088,325.00	9
612	Servicios no Personales	16,451,174.49	14,743,743.38	
6121	Servicios Básicos	10,758.12	19,994.86	10
6123	Mantenimiento y Reparación de Bienes	15,133,252.79	14,310,170.98	11
6124	Mantenimiento y Reparación de Maquinaria y Equipo	84,299.36	66,358.60	12
6125	Servicios Técnicos y Profesionales	120,000.00	150,000.00	13
6126	Servicios Comerciales y Financieros	7,187.50	11,500.00	14
6127	Pasajes, Viáticos y otros Gastos de Viaje	145,332.70	132,975.04	15
6128	Impuestos, Derechos, Tasas y Gastos Judiciales	17,392.25	0.00	16
6129	Otros Servicios no Personales	932,951.77	52,743.90	17
613	Materiales y Suministros	202,026.79	178,225.20	
6131	Materiales y Suministros	150,479.76	135,511.84	18
6132	Materiales y Suministros Diversos	51,547.03	42,713.36	19
64	Donaciones, Transferencias y Subsidios	5,075,983.08	4,508,588.20	
643	Transferencias Corrientes	31,870.00	78,900.00	
6433	Transferencias Corrientes al Sector Privado	31,870.00	78,900.00	20
644	Transferencias de Capital	4,774,113.08	4,429,688.20	
6441	Transferencias de Capital al Sector Público	2,040,782.23	1,696,767.90	21
6443	Transferencias de Capital al Sector Privado	2,733,330.85	2,732,920.30	22
646	Subsidios de Capital	270,000.00	0.00	
6462	Subsidios de Capital al Sector Privado	270,000.00	0.00	
	TOTAL DE GASTOS CORRIENTES	25,762,167.87	22,518,881.78	
71	Cuentas de Cierre			
711	RESUMEN DE INGRESOS Y GASTOS	338,550.24	522,246.83	23

Lugar y Fecha: 31 de Enero del 2023

FIRMA

NOMBRE: DOMINGO OMAR SANCHEZ AGUILAR
ALCALDE MUNICIPAL

FIRMA

NOMBRE: SENDY ARELY ALVAREZ PALM.
CONTADOR MUNICIPAL

***MUNICIPALIDAD DE
TEUPASENTI***



TEUPASENTI, EL PARAÍSO
EJERCICIO: 2022, CERRADO
USUARIO: LESLY.VALERIANO

Honduras, C.A.



Emisión: 17/1/2023
Hora: 03:28 p.m.
Pagina: 1 de 1

Estado de Situación Financiera Comparativo

Al 31 de Diciembre del 2022

(Valores en Lempiras)

CUENTA CONTABLE	DESCRIPCIÓN	EJERCICIO ACTUAL Diciembre 2022	EJERCICIO ANTERIOR Diciembre 2021	NOTAS
1000	ACTIVO			
1100	Activo Corriente			
1110	Efectivo y Equivalentes	2,239,330.10	2,327,473.57	
1111	Caja	127,374.49	0.00	1
1112	Bancos	2,111,955.61	2,327,473.57	2
	Total Activo Corriente	2,239,330.10	2,327,473.57	
1200	Activo no Corriente			
1230	Propiedad, Planta y Equipo No Concesionado	3,572,487.87	3,572,487.87	
1231	Tierras y Terrenos	1,273,029.68	1,273,029.68	
1232	Edificios	2,299,458.19	2,299,458.19	
1240	Maquinaria y Equipo	11,234,424.78	10,472,813.78	
1241	Equipos de Oficina	501,427.41	376,976.41	3
1242	Equipos Médicos y Sanitarios	231,600.00	231,600.00	
1244	Equipos de Transporte	9,202,561.77	8,565,401.77	4
1245	Equipos de Producción	497,100.00	497,100.00	
1246	Equipos de Comunicación	353,515.00	353,515.00	
1247	Equipos de Informática	448,220.60	448,220.60	
1260	Otros Bienes	116,444.20	117,624.20	
1261	Equipo de Hogar/ Alojamiento	7,050.00	7,050.00	
1262	Libros, Revistas y Otros Coleccionables	109,394.20	110,574.20	5
1270	Bienes en Dominio Público	861,341.82	861,341.82	
1272	Obras Urbanísticas	861,341.82	861,341.82	
1280	Construcciones	39,605,778.61	28,673,822.47	
1281	Construcciones y Mejoras en Bienes de Dominio Privado	23,944,577.71	14,872,400.11	6
1282	Construcciones y Mejoras en Bienes de Dominio Público	15,661,200.90	13,801,422.36	7
	Total Activo no Corriente	55,390,477.28	43,698,090.14	
	Total ACTIVO	57,629,807.38	46,025,563.71	
3000	PATRIMONIO			
3100	Hacienda Pública			
3140	Resultados	57,629,807.38	46,025,563.71	
3141	Resultados Acumulados de Ejercicios Anteriores	49,406,304.46	39,810,163.62	8
3142	Resultados del Ejercicio	8,223,502.92	6,215,400.09	9
	Total PATRIMONIO	57,629,807.38	46,025,563.71	
	TOTAL PASIVO Y PATRIMONIO	57,629,807.38	46,025,563.71	

FIRMA:

NOMBRE:

Milton Noel Vides Valladares
ALCALDE MUNICIPAL

FIRMA:

NOMBRE:

Lesly Orbelinda Valeriano Velasquez
CONTADOR MUNICIPAL

Filtros Aplicados al Reporte Actual

Fecha final: 31/12/2022

0s+js/j9Jmei7GGQFPJ0b5YcfPoNyfvXtliXqf777lxqOKWz8vp00XgAQ3jK5caM9BXYMLVGMMy8wm2HMDtWhmZIU8GfBAGVuKxOME9cmI29Ym0Dq8eRI5xJUY4cs7ZGNqEG7w
T dPRrRUo91g1bbeg==



TEUPASENTI, EL PARAÍSO
EJERCICIO: 2022, CERRADO
USUARIO: LESLY.VALERIANO



Emisión: 17/01/2023
Hora : 03:29 p.m.
Pagina: 1 de 1

Honduras, C.A.

Estado de Rendimiento Financiero Comparativo

Del 01 de Enero Al 31 de Diciembre de 2022

(Valores en Lempiras)

CUENTA CONTABLE	DESCRIPCIÓN	EJERCICIO ACTUAL Diciembre 2022	EJERCICIO ANTERIOR Diciembre 2021	NOTAS
5	INGRESOS			
51	Ingresos Tributarios			
512	Impuestos Gobiernos Locales	5,554,919.26	4,479,375.25	
5121	Impuestos Municipales	4,981,974.13	4,281,575.83	1
5122	Ingresos por Multas, Recargos e Intereses Moratorios Municipales	572,945.13	197,799.42	2
52	Ingresos no Tributarios	2,415,341.89	1,626,243.60	
523	Ingresos no Tributarios de Gobiernos Locales	2,415,341.89	1,626,243.60	
5231	Tasas	246,287.03	227,079.92	3
5232	Derechos	2,095,450.58	1,368,956.10	4
5234	Ingresos por Multas, Recargos e Intereses Moratorios Municipales	73,604.28	30,207.58	5
53	Ingresos de Operación	955,472.94	884,096.59	
532	Venta de Servicios	955,472.94	884,096.59	
5321	Venta de Servicios	955,472.94	884,096.59	6
54	Ingresos de No Operación	4,702.32	29,809.59	
541	Intereses	4,702.32	1,809.59	
5412	Intereses por Depósitos	4,702.32	1,809.59	7
542	Alquileres	0.00	28,000.00	
5421	Alquileres	0.00	28,000.00	8
55	Donaciones y Transferencias	26,211,495.16	30,061,728.85	
551	Donaciones Corrientes	50,000.00	0.00	
5511	Donaciones Corrientes del Sector Público	50,000.00	0.00	9
552	Donaciones de Capital	350,000.00	4,347,767.20	
5521	Donaciones de Capital Recibidas del Sector Publico	350,000.00	4,347,767.20	10
553	Transferencias Corrientes	5,162,299.04	5,142,792.29	
5531	Transferencias Corrientes del Sector Público	5,162,299.04	5,142,792.29	11
554	Transferencias de Capital	20,649,196.12	20,571,169.36	
5541	Transferencias de Capital Recibidas del Sector Publico	20,649,196.12	20,571,169.36	12
TOTAL INGRESOS CORRIENTES		35,141,931.57	37,081,253.88	
6	GASTOS			
61	Gastos de Consumo	18,531,379.12	19,802,565.25	
611	Servicios Personales	10,224,388.73	9,993,893.19	
6111	Remuneraciones	10,224,388.73	9,993,893.19	13
612	Servicios no Personales	8,079,211.39	9,261,680.27	
6121	Servicios Básicos	103,639.68	299,490.45	14
6123	Mantenimiento y Reparación de Bienes	7,203,160.64	8,152,414.61	15
6124	Mantenimiento y Reparación de Maquinaria y Equipo	11,909.00	11,732.00	16
6125	Servicios Técnicos y Profesionales	387,187.00	250,830.00	17
6126	Servicios Comerciales y Financieros	149,873.28	259,808.21	18
6127	Pasajes, Viáticos y otros Gastos de Viaje	87,570.29	99,700.00	19
6129	Otros Servicios no Personales	135,871.50	187,705.00	20
613	Materiales y Suministros	227,779.00	546,991.79	
6131	Materiales y Suministros	125,323.50	328,832.28	21
6132	Materiales y Suministros Diversos	102,455.50	218,159.51	22
64	Donaciones, Transferencias y Subsidios	8,387,049.53	11,063,288.54	
643	Transferencias Corrientes	2,000.00	0.00	
6433	Transferencias Corrientes al Sector Privado	2,000.00	0.00	23
644	Transferencias de Capital	8,385,049.53	11,063,288.54	
6441	Transferencias de Capital al Sector Público	3,965,049.35	4,026,021.86	24
6443	Transferencias de Capital al Sector Privado	4,420,000.18	7,037,266.68	25
TOTAL GASTOS CORRIENTES		26,918,428.65	30,865,853.79	
71	Cuentas de Cierre			
711	RESUMEN DE INGRESOS Y GASTOS	8,223,502.92	6,215,400.09	

FIRMA:

NOMBRE:



Milton José Villalobos Valladares

ALCALDE MUNICIPAL

FIRMA:

NOMBRE:



Lesly Orbelinda Valeriano Velasquez

CONTADOR MUNICIPAL

Filtros Aplicados al Reporte Actual

Fecha Inicial: 01/01/2022

Fecha Final: 31/12/2022

0s+js/9Jmei7GGQFPJ0b5YcfPoNyfvXtliXqf777lxqOKWz8vp00XgAQ3jK5caM9BXYYMLVGMym8wm2HMDtWhmZIU8GfBAgVuKxOME9cmI0tYGT0j9tJgJOnz6aGeA
4hezpaRDPg28YKkkT52t9f+XKxjB2rI0aZsAjZl7MEAlfWubIK1U8U
tsk7phXw5axJZ70RLUCw1NSwaDUQ9i5e5klxzBFmMPZ2HRCY7Lhuiaz+18rW4ioEf+B8NDY66cHT

MUNICIPALIDAD DE TEXIGUAT



TEXIGUAT, EL PARAÍSO
EJERCICIO: 2022, CERRADO
USUARIO: EDIS.PEREZ

Honduras, C.A.



Emisión: 28/1/2023

Hora: 05:25 p.m.

Pagina: 1 de 2

Estado de Situación Financiera Comparativo

Al 31 de Diciembre del 2022

(Valores en Lempiras)

CUENTA CONTABLE	DESCRIPCIÓN	EJERCICIO ACTUAL Diciembre 2022	EJERCICIO ANTERIOR Diciembre 2021	NOTAS
1000	ACTIVO			
1100	Activo Corriente			
1110	Efectivo y Equivalentes	2,322,696.65	604,250.50	
1112	Bancos	2,322,696.65	604,250.50	1
1130	Cuentas a Cobrar Corrientes	3,768,719.57	3,738,719.57	
1131	Cuentas a Cobrar Corrientes	843,076.07	843,076.07	
1132	Transferencias y otras cuentas por Cobrar	2,895,643.50	2,895,643.50	
1136	Otros Anticipos	30,000.00	0.00	2
	Total Activo Corriente	6,091,416.22	4,342,970.07	
1200	Activo no Corriente			
1230	Propiedad, Planta y Equipo No Concesionado	4,348,130.80	4,348,130.80	
1231	Tierras y Terrenos	3,961,771.00	3,961,771.00	
1232	Edificios	386,359.80	386,359.80	
1240	Maquinaria y Equipo	2,987,730.52	1,776,660.01	
1241	Equipos de Oficina	79,122.71	79,122.71	
1242	Equipos Médicos y Sanitarios	846,560.52	846,560.52	
1244	Equipos de Transporte	597,264.92	597,264.92	
1245	Equipos de Producción	1,176,280.50	0.00	3
1246	Equipos de Comunicación	13,895.00	13,895.00	
1247	Equipos de Informática	264,739.67	229,949.66	4
1248	Equipos de Seguridad	9,867.20	9,867.20	
1260	Otros Bienes	662,439.21	95,845.57	
1261	Equipo de Hogar/ Alojamiento	29,492.72	29,492.72	
1262	Libros, Revistas y Otros Coleccionables	556,593.64	0.00	5
1265	Herramientas Mayores	76,352.85	66,352.85	6
1280	Construcciones	21,370,473.77	17,422,926.95	
1281	Construcciones y Mejoras en Bienes de Dominio Privado	4,512,378.97	2,908,750.44	7
1282	Construcciones y Mejoras en Bienes de Dominio Público	16,858,094.80	14,514,176.51	8
	Total Activo no Corriente	29,368,774.30	23,643,563.33	
	Total ACTIVO	35,460,190.52	27,986,533.40	
2000	PASIVO			
2100	Pasivo Corriente			
2110	Cuentas por Pagar	1,657,925.01	1,620,262.25	
2111	Cuentas por Pagar	1,620,262.25	1,620,262.25	
2113	Aportes y Retenciones por Pagar	7,662.76	0.00	9
2119	Otras Cuentas por Pagar	30,000.00	0.00	10
2140	Cuentas por Pagar Ejercicios Anteriores	2,156,418.53	2,156,418.53	
2141	Cuentas por Pagar Ejercicios Anteriores	2,156,418.53	2,156,418.53	
	Total Pasivo Corriente	3,814,343.54	3,776,680.78	
	Total PASIVO	3,814,343.54	3,776,680.78	
3000	PATRIMONIO			
3100	Hacienda Pública			
3140	Resultados	31,645,846.98	24,209,852.62	
3141	Resultados Acumulados de Ejercicios Anteriores	24,212,318.62	19,491,844.84	11
3142	Resultados del Ejercicio	7,433,528.36	4,718,007.78	12
	Total PATRIMONIO	31,645,846.98	24,209,852.62	



Honduras, C.A.

TEXIGUAT, EL PARAÍSO
EJERCICIO: 2022, CERRADO
USUARIO: EDIS.PEREZ



Emisión: 28/1/2023
Hora: 05:25 p.m.
Pagina: 2 de 2

Estado de Situación Financiera Comparativo

Al 31 de Diciembre del 2022
(Valores en Lempiras)

CUENTA CONTABLE	DESCRIPCIÓN	EJERCICIO ACTUAL Diciembre 2022	EJERCICIO ANTERIOR Diciembre 2021	NOTAS
	TOTAL PASIVO Y PATRIMONIO	35,460,190.52	27,986,533.40	

FIRMA:

NOMBRE:

EDIS NOEL MEJIA LONCHES
ALCALDE

FIRMA:

NOMBRE:

SELVIN JOSUE SANCHEZ OYARZ
CONTADOR MUNICIPAL

Filtros Aplicados al Reporte Actual

Fecha final: 31/12/2022

0s+js/f9JmdmZnsgzFkiQup8k6FauqZFCHU3DMXPk/MJuXoDgh/B1JKsgbTYEc3hIGCET/75ckloaGcTXhqRglR9pY52wwBOFVznpa3Y322drwmij3YsqCrMHQX1Sc2mT+83mWE6wo=





TEXIGUAT, EL PARAÍSO
EJERCICIO: 2022, CERRADO
USUARIO: EDIS.PEREZ

Honduras, C.A.



Emisión: 28/01/2023

Hora : 05:25 p.m.

Pagina: 1 de 1

Estado de Rendimiento Financiero Comparativo

Del 01 de Enero Al 31 de Diciembre de 2022

(Valores en Lempiras)

CUENTA CONTABLE	DESCRIPCIÓN	EJERCICIO ACTUAL Diciembre 2022	EJERCICIO ANTERIOR Diciembre 2021	NOTAS
5	INGRESOS			
51	Ingresos Tributarios	664,118.32	598,442.47	
512	Impuestos Gobiernos Locales	664,118.32	598,442.47	1
52	Ingresos no Tributarios	150,905.89	123,228.59	
523	Ingresos no Tributarios de Gobiernos Locales	150,905.89	123,228.59	
5231	Tasas	7,900.00	3,800.00	2
5232	Derechos	142,375.89	113,568.59	3
5234	Ingresos por Multas, Recargos e Intereses Moratorios Municipales	630.00	5,860.00	4
53	Ingresos de Operación	45,830.00	52,650.00	
532	Venta de Servicios	45,830.00	52,650.00	5
54	Ingresos de No Operación	9,626.45	7,115.50	
541	Intereses	9,626.45	7,115.50	6
5412	Intereses por Depósitos	9,626.45	7,115.50	
55	Donaciones y Transferencias	21,952,900.00	22,129,253.73	
552	Donaciones de Capital	407,761.00	238,047.00	
5522	Donaciones de Capital Recibidas del Sector Externo	382,761.00	238,047.00	7
5523	Donaciones de Capital Recibidas del Sector Privado	25,000.00	0.00	8
553	Transferencias Corrientes	4,416,811.80	4,289,110.01	
5531	Transferencias Corrientes del Sector Público	4,416,811.80	4,289,110.01	9
554	Transferencias de Capital	17,128,327.20	17,602,096.72	
5541	Transferencias de Capital Recibidas del Sector Público	17,128,327.20	17,602,096.72	10
TOTAL INGRESOS CORRIENTES		22,823,380.66	22,910,690.29	
6	GASTOS			
61	Gastos de Consumo	8,282,262.79	11,015,031.10	
611	Servicios Personales	4,821,788.10	3,148,362.71	
6111	Remuneraciones	4,821,788.10	3,148,362.71	11
612	Servicios no Personales	2,986,883.99	7,475,711.77	
6121	Servicios Básicos	30,100.12	112,369.16	12
6123	Mantenimiento y Reparación de Bienes	2,285,495.99	6,875,178.30	13
6124	Mantenimiento y Reparación de Maquinaria y Equipo	5,406.00	143,508.30	14
6125	Servicios Técnicos y Profesionales	342,000.00	102,100.00	15
6126	Servicios Comerciales y Financieros	121,021.35	114,853.94	16
6127	Pasajes, Viáticos y otros Gastos de Viaje	36,253.23	101,899.07	17
6128	Impuestos, Derechos, Tasas, Gastos Judiciales y Premios	0.00	1,309.00	18
6129	Otros Servicios no Personales	166,607.30	24,494.00	19
613	Materiales y Suministros	473,590.70	390,956.62	
6131	Materiales y Suministros	296,970.42	242,792.51	20
6132	Materiales y Suministros Diversos	176,620.28	148,164.11	21
64	Donaciones, Transferencias y Subsidios	7,107,589.51	7,177,651.41	
643	Transferencias Corrientes	477,182.56	623,037.50	
6433	Transferencias Corrientes al Sector Privado	477,182.56	623,037.50	22
644	Transferencias de Capital	6,630,406.95	6,554,613.91	
6441	Transferencias de Capital al Sector Público	2,897,520.87	4,264,211.38	23
6443	Transferencias de Capital al Sector Privado	3,732,886.08	2,290,402.53	24
TOTAL GASTOS CORRIENTES		15,389,852.30	18,192,682.51	
71	Cuentas de Cierre			
711	RESUMEN DE INGRESOS Y GASTOS	7,433,528.36	4,718,007.78	

FIRMA:

NOMBRE:

ERICK NOEL MORA SAMBIEZ

ALCALDE MUNICIPAL

FIRMA:

NOMBRE:

SELVIN JOSUE SANCHEZ OCHOA

CONTADOR MUNICIPAL

Filtros Aplicados al Reporte Actual

Fecha Inicial: 01/01/2022

Fecha Final: 31/12/2022

0s+js/9JmdmZnsgzFkiQup8k6FauqZFCHU3DMXPK/MJuXoDgh/B1JKsgbTYEc3hIGCET/75ckloaGcTxhqRgIR9pY52wwBQlvFoDp03Mx8erdm3TFkSEHz#q8Qs
MSGN+vgomaSzyudAUsGx7eUM76eDzLzRCch2rDBANxlg1G1dFfEaSSa
0LSzjH7X4WuU+STFRx26RJ9QY14HUgaPzMKL9hyJLhjf71Mp1tLQE+iPISbLOhqlBOVqSREKjG+

28/01/2023 05:25:55 p.m.

1

MUNICIPALIDAD DE YAUUYUPE



YAUYPE, EL PARAÍSO
EJERCICIO: 2022, CERRADO
USUARIO: NORMAN.SANCHEZ

Honduras, C.A.



Emisión: 23/1/2023
Hora: 08:36 a.m.
Página: 1 de 1

Estado de Situación Financiera Comparativo

Al 31 de Diciembre del 2022

(Valores en Lempiras)

CUENTA CONTABLE	DESCRIPCIÓN	EJERCICIO ACTUAL Diciembre 2022	EJERCICIO ANTERIOR Diciembre 2021	NOTAS
1000	ACTIVO			
1100	Activo Corriente			
1110	Efectivo y Equivalentes	7,047,975.20	1,409,479.95	
1111	Caja	0.00	95,712.83	1
1112	Bancos	7,047,975.20	1,313,767.12	2
1130	Cuentas a Cobrar Corrientes	2,928,419.38	2,928,419.38	
1131	Cuentas a Cobrar Corrientes	410,569.72	410,569.72	
1132	Transferencias y otras cuentas por Cobrar	2,517,849.66	2,517,849.66	
	Total Activo Corriente	9,976,394.58	4,337,899.33	
1200	Activo no Corriente			
1230	Propiedad, Planta y Equipo No Concesionado	4,445,228.95	4,445,228.95	
1231	Tierras y Terrenos	4,169,228.95	4,169,228.95	
1232	Edificios	276,000.00	276,000.00	
1240	Maquinaria y Equipo	1,417,312.59	1,417,312.59	
1241	Equipos de Oficina	108,821.55	108,821.55	
1242	Equipos Médicos y Sanitarios	296,568.30	296,568.30	
1244	Equipos de Transporte	591,300.00	591,300.00	
1245	Equipos de Producción	51,205.00	51,205.00	
1246	Equipos de Comunicación	36,796.70	36,796.70	
1247	Equipos de Informática	332,621.04	332,621.04	
1260	Otros Bienes	54,552.34	51,430.35	
1261	Equipo de Hogar/ Alojamiento	33,329.02	33,329.02	
1265	Herramientas Mayores	21,223.32	18,101.33	3
1280	Construcciones	14,527,631.73	13,614,521.64	
1281	Construcciones y Mejoras en Bienes de Dominio Privado	2,743,104.81	1,829,994.72	4
1282	Construcciones y Mejoras en Bienes de Dominio Público	11,784,526.92	11,784,526.92	
	Total Activo no Corriente	20,444,725.61	19,528,493.53	
	Total ACTIVO	30,421,120.19	23,866,392.86	
3000	PATRIMONIO			
3100	Hacienda Pública			
3140	Resultados	30,421,120.19	23,866,392.86	
3141	Resultados Acumulados de Ejercicios Anteriores	23,839,519.34	22,231,060.50	5
3142	Resultados del Ejercicio	6,581,600.85	1,635,332.36	6
	Total PATRIMONIO	30,421,120.19	23,866,392.86	
	TOTAL PASIVO Y PATRIMONIO	30,421,120.19	23,866,392.86	

FIRMA:

NOMBRE:

JORGE FRANKLIN PALMA
ALCALDE MUNICIPAL



FIRMA:

NOMBRE:

NORMAN ISAI SANCHEZ
CONTADOR MUNICIPAL



Filtros Aplicados al Reporte Actual

Fecha final: 31/12/2022

Os+jsf9JmegT2AJMSziwE4psVLijNy42TQEw4kYo0J3/12q/wrXPhCs/Ty56b87QvLx8FWrMlydsej/ataya/dG2RphHyVcR07ShB9h03csPyhqDSUeFuKDRiXX8IRKmsE2L
aaX9ngMA5F+GulA==



YAUYUPE, EL PARAÍSO
EJERCICIO: 2022, CERRADO
USUARIO: NORMAN.SANCHEZ

Honduras, C.A.



SAMI

Emisión: 21/01/2023
Hora : 02:03 p.m.
Página: 1 de 1

Estado de Rendimiento Financiero Comparativo

Del 01 de Enero Al 31 de Diciembre de 2022

(Valores en Lempiras)

CUENTA CONTABLE	DESCRIPCIÓN	EJERCICIO ACTUAL Diciembre 2022	EJERCICIO ANTERIOR Diciembre 2021	NOTAS
5	INGRESOS			
51	Ingresos Tributarios	71,821.19	46,886.65	
512	Impuestos Gobiernos Locales	71,821.19	46,886.65	
5121	Impuestos Municipales			1
52	Ingresos no Tributarios	86,210.10	59,277.10	
523	Ingresos no Tributarios de Gobiernos Locales	86,210.10	59,277.10	
5231	Tasas	900.00	1,900.00	2
5232	Derechos	80,218.84	45,801.00	3
5234	Ingresos por Multas, Recargos e Intereses Moratorios Municipales	5,091.26	11,576.10	4
53	Ingresos de Operación	3,200.00	900.00	
532	Venta de Servicios	3,200.00	900.00	
5321	Venta de Servicios	3,200.00	900.00	5
54	Ingresos de No Operación	407,608.04	315,761.73	
541	Intereses	371,608.04	315,761.73	
5412	Intereses por Depósitos	371,608.04	315,761.73	6
542	Alquileres	36,000.00	0.00	
5421	Alquileres	36,000.00	0.00	7
55	Donaciones y Transferencias	18,690,373.17	19,048,063.03	
553	Transferencias Corrientes	3,729,074.64	3,323,443.34	
5531	Transferencias Corrientes del Sector Público	3,729,074.64	3,323,443.34	8
554	Transferencias de Capital	14,961,298.53	15,724,619.69	
5541	Transferencias de Capital Recibidas del Sector Público	14,961,298.53	15,724,619.69	9
TOTAL INGRESOS CORRIENTES		19,259,212.50	19,470,888.51	
6	GASTOS			
61	Gastos de Consumo	8,630,863.06	12,403,054.55	
611	Servicios Personales	1,717,526.92	1,420,147.21	
6111	Remuneraciones	1,717,526.92	1,420,147.21	10
612	Servicios no Personales	6,428,477.07	10,624,011.85	
6121	Servicios Básicos	8,156.30	7,355.23	11
6123	Mantenimiento y Reparación de Bienes	5,875,056.84	10,241,361.25	12
6125	Servicios Técnicos y Profesionales	116,000.00	90,000.00	13
6126	Servicios Comerciales y Financieros	90,404.70	73,939.43	14
6127	Pasajes, Viáticos y otros Gastos de Viaje	235,101.25	202,629.76	15
6128	Impuestos, Derechos, Tasas, Gastos Judiciales y Premios	15,444.00	8,726.18	16
6129	Otros Servicios no Personales	88,313.98	0.00	17
613	Materiales y Suministros	484,859.07	358,895.49	
6131	Materiales y Suministros	303,954.83	261,608.11	18
6132	Materiales y Suministros Diversos	180,904.24	97,287.38	19
64	Donaciones, Transferencias y Subsidios	4,046,748.59	5,432,501.60	
643	Transferencias Corrientes	101,600.00	173,405.14	
6433	Transferencias Corrientes al Sector Privado	101,600.00	173,405.14	20
644	Transferencias de Capital	3,945,148.59	5,259,096.46	
6441	Transferencias de Capital al Sector Público	1,134,593.32	2,701,643.52	21
6443	Transferencias de Capital al Sector Privado	2,810,555.27	2,557,452.94	22
TOTAL GASTOS CORRIENTES		12,677,611.65	17,835,556.15	
71	Cuentas de Cierre			
711	RESUMEN DE INGRESOS Y GASTOS	6,581,600.85	1,635,332.36	

FIRMA:

NOMBRE:

Jorge Franklin Palma

ALCALDE MUNICIPAL



FIRMA:

NOMBRE:

Norman Isai Sanchez

CONTADOR MUNICIPAL



Filtros Aplicados al Reporte Actual

Fecha Inicial: 01/01/2022

Fecha Final: 31/12/2022

0s+jsf9JmegT2AJMSzlwE4psVLjNy42TQEQw4kYo0J3/12q/wrXPhCs/Ty56b87QvLx8FWrMlydsej/ataya/dG2RphHyVcR07ShB9hMyYRSVbL9Hi1zV2LC6efePk6
OO6C/OTx6gH5jklfvxqJqBHTjul7J28qPDZEaBlCwycbWju+b OHYgPez8FokZfLmnH/sdtsXE23y5zWtecBXb4VDMenX3E1GP2S+opTpKhg4Q13s8GmOSHPTydeI

MUNICIPALIDAD DE TROJES



TROJES, EL PARAÍSO
EJERCICIO: 2022, CERRADO
USUARIO: ISLENA.ORTIZ

Honduras, C.A.



Emisión: 31/1/2023
Hora: 12:22 p.m.
Pagina: 1 de 1

Estado de Situación Financiera Comparativo

Al 31 de Diciembre del 2022

(Valores en Lempiras)

CUENTA CONTABLE	DESCRIPCIÓN	EJERCICIO ACTUAL Diciembre 2022	EJERCICIO ANTERIOR Diciembre 2021	NOTAS
1000	ACTIVO			
1100	Activo Corriente			
1110	Efectivo y Equivalentes	2,488,518.37	288,497.72	
1112	Bancos	2,488,518.37	288,497.72	1
	Total Activo Corriente	2,488,518.37	288,497.72	
1200	Activo no Corriente			
1230	Propiedad, Planta y Equipo No Concesionado	12,836,133.00	12,646,133.00	
1231	Tierras y Terrenos	12,314,725.00	12,124,725.00	2
1232	Edificios	521,408.00	521,408.00	
1240	Maquinaria y Equipo	10,284,750.62	9,961,569.53	
1241	Equipos de Oficina	685,952.14	608,269.05	3
1242	Equipos Médicos y Sanitarios	310,652.79	310,652.79	
1243	Equipos Educativos y Recreativos	4,027.00	4,027.00	
1244	Equipos de Transporte	8,078,300.82	8,078,300.82	
1245	Equipos de Producción	180,000.00	180,000.00	
1246	Equipos de Comunicación	7,000.00	7,000.00	
1247	Equipos de Informática	1,018,817.87	773,319.87	4
1260	Otros Bienes	56,500.00	56,500.00	
1261	Equipo de Hogar/ Alojamiento	56,500.00	56,500.00	
1280	Construcciones	43,901,564.09	28,664,879.15	
1281	Construcciones y Mejoras en Bienes de Dominio Privado	15,947,539.42	5,681,670.66	5
1282	Construcciones y Mejoras en Bienes de Dominio Público	27,954,024.67	22,983,208.49	6
1290	Activos Intangibles	17,200.00	17,200.00	
1291	Activos Intangibles	17,200.00	17,200.00	
	Total Activo no Corriente	67,096,147.71	51,346,281.68	
	Total ACTIVO	69,584,666.08	51,634,779.40	
2000	PASIVO			
2100	Pasivo Corriente			
2110	Cuentas por Pagar	6,014,432.91	6,014,432.91	
2111	Cuentas por Pagar	6,014,432.91	6,014,432.91	
	Total Pasivo Corriente	6,014,432.91	6,014,432.91	
	Total PASIVO	6,014,432.91	6,014,432.91	
3000	PATRIMONIO			
3100	Hacienda Pública			
3140	Resultados	63,570,233.17	45,620,346.49	
3141	Resultados Acumulados de Ejercicios Anteriores	46,184,264.79	39,847,512.19	7
3142	Resultados del Ejercicio	17,385,968.38	5,772,834.30	8
	Total PATRIMONIO	63,570,233.17	45,620,346.49	
	TOTAL PASIVO Y PATRIMONIO	69,584,666.08	51,634,779.40	

FIRMA:

NOMBRE:


NELSON RENE MONCADA

ALCALDE MUNICIPAL



FIRMA:

NOMBRE:

ISLENA ABIGAIL ORTIZ SANCHEZ
CONTABILIDAD
CONTADOR MUNICIPAL

Filtros Aplicados al Reporte Actual

Fecha final: 31/12/2022

0s+js/f9JmdTbu42rFyNz6CqJ3e3le+jvQenSosmdVin6umm3tLJ6/3adttsFA+FakdyM3gUK0c1xJFYX4LpJsnUzVd9TqTxoImauQI2choMjR7m22B6Nz0uoDv7a+Gaw TwVc=



TROJES, EL PARAÍSO
EJERCICIO: 2022, CERRADO
USUARIO: ISLENA.ORTIZ

Honduras, C.A.



Emisión: 31/01/2023
Hora : 12:04 p.m.
Pagina: 1 de 1

Estado de Rendimiento Financiero Comparativo

Del 01 de Enero Al 31 de Diciembre de 2022

(Valores en Lempiras)

CUENTA CONTABLE	DESCRIPCIÓN	EJERCICIO ACTUAL Diciembre 2022	EJERCICIO ANTERIOR Diciembre 2021	NOTAS
5	INGRESOS			
51	Ingresos Tributarios	10,331,370.02	7,692,827.45	
512	Impuestos Gobiernos Locales	10,331,370.02	7,692,827.45	
5121	Impuestos Municipales	10,211,019.02	7,688,117.08	1
5122	Ingresos por Multas, Recargos e Intereses Moratorios Municipales	120,351.00	4,710.37	2
52	Ingresos no Tributarios	5,554,286.62	5,266,849.37	
521	Impuestos Indirectos	0.00	25,536.32	
5216	Otros no Tributarios	0.00	25,536.32	3
523	Ingresos no Tributarios de Gobiernos Locales	5,554,286.62	5,241,313.05	
5231	Tasas	56,331.00	56,736.00	4
5232	Derechos	5,407,808.34	5,111,773.30	5
5234	Ingresos por Multas, Recargos e Intereses Moratorios Municipales	90,147.28	72,803.75	6
53	Ingresos de Operación	110,300.00	39,070.00	
532	Venta de Servicios	110,300.00	39,070.00	
5321	Venta de Servicios	110,300.00	39,070.00	7
54	Ingresos de No Operación	1,639,254.80	2,133.60	
541	Intereses	3,154.80	2,133.60	
5412	Intereses por Depósitos	3,154.80	2,133.60	8
544	Ingresos Varios de No Operación	1,636,100.00	0.00	
5441	Ingresos Varios de No Operación	1,636,100.00	0.00	9
55	Donaciones y Transferencias	28,023,814.47	26,031,050.02	
553	Transferencias Corrientes	5,596,808.31	4,831,100.92	
5531	Transferencias Corrientes del Sector Público	5,596,808.31	4,831,100.92	10
554	Transferencias de Capital	22,427,006.16	21,199,949.10	
5541	Transferencias de Capital Recibidas del Sector Público	22,427,006.16	21,199,949.10	11
TOTAL INGRESOS CORRIENTES		45,659,025.91	39,031,930.44	
6	GASTOS			
61	Gastos de Consumo	19,748,780.38	24,188,928.75	
611	Servicios Personales	14,153,519.12	11,306,303.72	
6111	Remuneraciones	14,153,519.12	11,306,303.72	12
612	Servicios no Personales	4,864,495.94	8,671,839.52	
6121	Servicios Básicos	84,791.96	62,134.22	13
6122	Alquileres y Derechos	374,000.00	145,000.00	14
6123	Mantenimiento y Reparación de Bienes	2,396,639.50	7,671,899.15	15
6124	Mantenimiento y Reparación de Maquinaria y Equipo	990,517.30	178,801.70	16
6125	Servicios Técnicos y Profesionales	272,631.00	147,780.00	17
6126	Servicios Comerciales y Financieros	358,569.18	231,922.40	18
6127	Pasajes, Viáticos y otros Gastos de Viaje	288,438.00	196,770.00	19
6129	Otros Servicios no Personales	98,909.00	37,532.05	20
613	Materiales y Suministros	730,765.32	4,210,785.51	
6131	Materiales y Suministros	624,179.15	4,135,092.83	21
6132	Materiales y Suministros Diversos	106,586.17	75,692.68	22
63	Gastos Financieros de Largo Plazo	0.00	132,607.38	
632	Intereses de Préstamos Internos de Largo Plazo	0.00	132,607.38	
6321	Intereses de Préstamos del Sector Privado de Largo Plazo	0.00	132,607.38	23
64	Donaciones, Transferencias y Subsidios	8,524,277.15	8,937,560.01	
644	Transferencias de Capital	8,524,277.15	8,937,560.01	
6441	Transferencias de Capital al Sector Público	2,390,290.43	1,295,995.04	24
6443	Transferencias de Capital al Sector Privado	6,133,986.72	7,641,564.97	25
TOTAL GASTOS CORRIENTES		28,273,057.53	33,259,096.14	
71	Cuentas de Cierre			
711	RESUMEN DE INGRESOS Y GASTOS	17,385,968.38	5,772,834.30	

FIRMA:

NOMBRE:

NELSON RENE MONCADA

ALCALDE MUNICIPAL



FIRMA:

NOMBRE:

ISLENA ABIGAIL ORTIZ SANCHEZ

CONTADOR MUNICIPAL



Filtros Aplicados al Reporte Actual

Fecha Inicial: 01/01/2022

Fecha Final: 31/12/2022

0s+tjs/9JmdTbul42rFyNz6CqpJ3e3le+jvQenSosmdVin6umm3tLJ6/3adttuSFA+FakdyM3gUK0c1xJFYX4LpJSnUzVdcMmAdhAWFrmH4qZmqHAqWG97peZia+d
RT+gzS2TLz4Xw9PkGhh/HrJlHnysxVq/IXFH1L4liwGVLAjc+uaP /cpnuPzfzYw7TJDjKRhVdrfZLCP1zVByPt3lik/dVSnoPei8SLsw4elJMHg+AAWKxkFCuzTzh

MUNICIPALIDAD DE VADO ANCHO



VADO ANCHO, EL PARAÍSO
EJERCICIO: 2022, CERRADO
USUARIO: LUWIN.LOPEZ

Honduras, C.A.



Emisión: 30/1/2023
Hora: 08:34 a.m.
Pagina: 1 de 1

Estado de Situación Financiera Comparativo

Al 31 de Diciembre del 2022

(Valores en Lempiras)

CUENTA CONTABLE	DESCRIPCIÓN	EJERCICIO ACTUAL Diciembre 2022	EJERCICIO ANTERIOR Diciembre 2021	NOTAS
1000	ACTIVO			
1100	Activo Corriente			
1110	Efectivo y Equivalentes	776,740.73	5,856,025.49	
1112	Bancos	776,740.73	5,856,025.49	1
	Total Activo Corriente	776,740.73	5,856,025.49	
1200	Activo no Corriente			
1230	Propiedad, Planta y Equipo No Concesionado	1,341,000.00	1,066,000.00	
1231	Tierras y Terrenos	541,000.00	266,000.00	2
1232	Edificios	800,000.00	800,000.00	
1240	Maquinaria y Equipo	2,799,496.82	2,670,036.67	
1241	Equipos de Oficina	110,500.00	110,500.00	
1242	Equipos Médicos y Sanitarios	215,587.00	215,587.00	
1243	Equipos Educativos y Recreativos	1,000.00	1,000.00	
1244	Equipos de Transporte	2,120,680.87	2,120,680.87	
1245	Equipos de Producción	134,667.15	5,207.00	3
1246	Equipos de Comunicación	12,500.00	12,500.00	
1247	Equipos de Informática	204,561.80	204,561.80	
1270	Bienes en Dominio Público	600,000.00	600,000.00	
1272	Obras Urbanísticas	600,000.00	600,000.00	
1280	Construcciones	14,132,340.37	5,500,445.95	
1281	Construcciones y Mejoras en Bienes de Dominio Privado	5,775,654.87	1,775,482.37	4
1282	Construcciones y Mejoras en Bienes de Dominio Público	8,356,685.50	3,724,963.58	5
1290	Activos Intangibles	1,000.00	1,000.00	
1291	Activos Intangibles	1,000.00	1,000.00	
	Total Activo no Corriente	18,873,837.19	9,837,482.62	
	Total ACTIVO	19,650,577.92	15,693,508.11	
3000	PATRIMONIO			
3100	Hacienda Pública			
3140	Resultados	19,650,577.92	15,693,508.11	
3141	Resultados Acumulados de Ejercicios Anteriores	15,697,820.11	8,037,199.31	6
3142	Resultados del Ejercicio	3,952,757.81	7,656,308.80	7
	Total PATRIMONIO	19,650,577.92	15,693,508.11	
	TOTAL PASIVO Y PATRIMONIO	19,650,577.92	15,693,508.11	

FIRMA:

NOMBRE:

HECTOR ANAMUZA

ALCALDE MUNICIPAL

FIRMA:

NOMBRE:

DESY DANIELA SALCEDA PASTRANA

CONTADOR MUNICIPAL

Filtros Aplicados al Reporte Actual

Fecha final: 31/12/2022

0s+js/9JmclYinoYszw0HS2J10dIZivbrNCF4BUxBDFK+XV7AGkmrGGaJyLdObLaYh1WeHIQ9DPncReoPY64qWSwm+NO+Lr2ZH4LU4I9MwpuePt3L0+n4eBVUXxuvAx0Tx97X
uYWDZcPhZbK5P1Q==



VADO ANCHO, EL PARAÍSO
EJERCICIO: 2022, CERRADO
USUARIO: LUWIN.LOPEZ

Honduras, C.A.



Emisión: 29/01/2023
Hora : 11:55 a.m.
Pagina: 1 de 1

Estado de Rendimiento Financiero Comparativo

Del 01 de Enero Al 31 de Diciembre de 2022

(Valores en Lempiras)

CUENTA CONTABLE	DESCRIPCIÓN	EJERCICIO ACTUAL Diciembre 2022	EJERCICIO ANTERIOR Diciembre 2021	NOTAS
5	INGRESOS			
51	Ingresos Tributarios	370,374.67	17,694.00	
512	Impuestos Gobiernos Locales	370,374.67	17,694.00	
5121	Impuestos Municipales	370,374.67	17,334.00	1
5122	Ingresos por Multas, Recargos e Intereses Moratorios Municipales	0.00	360.00	2
52	Ingresos no Tributarios	48,552.00	355,950.55	
523	Ingresos no Tributarios de Gobiernos Locales	48,552.00	355,950.55	
5231	Tasas	150.00	0.00	3
5232	Derechos	46,277.00	354,775.55	4
5234	Ingresos por Multas, Recargos e Intereses Moratorios Municipales	2,125.00	1,175.00	5
53	Ingresos de Operación	40,550.00	18,050.00	
532	Venta de Servicios	40,550.00	18,050.00	
5321	Venta de Servicios	40,550.00	18,050.00	6
54	Ingresos de No Operación	19,384.14	0.00	
541	Intereses	19,384.14	0.00	
5412	Intereses por Depósitos	19,384.14	0.00	7
55	Donaciones y Transferencias	21,114,577.37	18,175,448.19	
553	Transferencias Corrientes	3,387,593.48	1,635,651.39	
5531	Transferencias Corrientes del Sector Público	3,387,593.48	1,635,651.39	8
554	Transferencias de Capital	17,726,983.89	16,539,796.80	
5541	Transferencias de Capital Recibidas del Sector Público	17,726,983.89	16,539,796.80	9
TOTAL INGRESOS CORRIENTES		21,593,438.18	18,567,142.74	
6	GASTOS			
61	Gastos de Consumo	12,360,630.06	7,654,929.94	
611	Servicios Personales	6,160,521.96	3,334,000.00	
6111	Remuneraciones	6,160,521.96	3,334,000.00	10
612	Servicios no Personales	5,829,418.40	4,296,218.74	
6122	Alquileres y Derechos	45,000.00	0.00	11
6123	Mantenimiento y Reparación de Bienes	5,188,523.60	4,106,245.21	12
6124	Mantenimiento y Reparación de Maquinaria y Equipo	13,670.04	4,060.00	13
6125	Servicios Técnicos y Profesionales	175,000.00	0.00	14
6126	Servicios Comerciales y Financieros	187,899.76	180,000.00	15
6127	Pasajes, Viáticos y otros Gastos de Viaje	199,325.00	5,913.53	16
6128	Impuestos, Derechos, Tasas, Gastos Judiciales y Premios	20,000.00	0.00	17
613	Materiales y Suministros	370,689.70	24,711.20	
6131	Materiales y Suministros	306,968.19	24,711.20	18
6132	Materiales y Suministros Diversos	63,721.51	0.00	19
64	Donaciones, Transferencias y Subsidios	5,280,050.31	3,255,904.00	
643	Transferencias Corrientes	1,064,006.21	41,400.00	
6433	Transferencias Corrientes al Sector Privado	1,064,006.21	41,400.00	20
644	Transferencias de Capital	4,216,044.10	3,214,504.00	
6441	Transferencias de Capital al Sector Público	3,169,699.87	1,405,200.00	21
6443	Transferencias de Capital al Sector Privado	1,046,344.23	1,809,304.00	22
TOTAL GASTOS CORRIENTES		17,640,680.37	10,910,833.94	
71	Cuentas de Cierre			
711	RESUMEN DE INGRESOS Y GASTOS	3,952,757.81	7,656,308.80	

FIRMA:

NOMBRE:

HECTOR ANTONIO GARCIA LOPEZ
ALCALDE MUNICIPAL

FIRMA:

NOMBRE:

TEDES Y DANIELA SANCEDA PASTRANA
CONTADOR MUNICIPAL

Filtros Aplicados al Reporte Actual

Fecha Inicial: 01/01/2022

Fecha Final: 31/12/2022

0s+jsf9JmclYnoYszw0HS2J10dIZivbrNCF4BUxBDxFK+XV7AGkmrGGaJyLdObLaYh1WeHIQ9DPncReoPY64qWSwm+NO+Lr2ZH4LU4I9Oironz8c8anRQ4kF33y
wUT6MfmywJpbmlw6WQ2KE/EY6kvMDIticLexfm9znLVPmq2uKM1MRA
MTjqfZ+WEZzlrnWmczJhDSCEshvrRAfShzm28lyCfSkdSuwVqJQSCPkd0Gc+/+7WQMMuEPOQ6

MUNICIPALIDAD DE SAN LUCAS



SAN LUCAS, EL PARAÍSO
EJERCICIO: 2022, CERRADO
USUARIO: JOSE.FIGUEROA

Honduras, C.A.



Emisión: 30/1/2023
Hora: 08:45 a.m.
Pagina: 1 de 1

Estado de Situación Financiera Comparativo

Al 31 de Diciembre del 2022

(Valores en Lempiras)

CUENTA CONTABLE	DESCRIPCIÓN	EJERCICIO ACTUAL Diciembre 2022	EJERCICIO ANTERIOR Diciembre 2021	NOTAS
1000	ACTIVO			
1100	Activo Corriente			
1110	Efectivo y Equivalentes	5,243,299.47	43,693.91	
1112	Bancos	5,243,299.47	43,693.91	1
1130	Cuentas a Cobrar Corrientes	3,055,456.70	3,055,456.70	
1131	Cuentas a Cobrar Corrientes	1,081,505.28	1,081,505.28	
1132	Transferencias y otras cuentas por Cobrar	1,973,951.42	1,973,951.42	
	Total Activo Corriente	8,298,756.17	3,099,150.61	
1200	Activo no Corriente			
1230	Propiedad, Planta y Equipo No Concesionado	9,025,758.40	9,025,758.40	
1231	Tierras y Terrenos	4,694,618.40	4,694,618.40	
1232	Edificios	4,331,140.00	4,331,140.00	
1240	Maquinaria y Equipo	524,730.00	524,730.00	
1241	Equipos de Oficina	25,250.00	25,250.00	
1242	Equipos Médicos y Sanitarios	62,980.00	62,980.00	
1244	Equipos de Transporte	340,000.00	340,000.00	
1245	Equipos de Producción	24,000.00	24,000.00	
1246	Equipos de Comunicación	500.00	500.00	
1247	Equipos de Informática	72,000.00	72,000.00	
1260	Otros Bienes	4,000.00	4,000.00	
1261	Equipo de Hogar/ Alojamiento	4,000.00	4,000.00	
1280	Construcciones	9,678,019.37	9,664,019.37	
1281	Construcciones y Mejoras en Bienes de Dominio Privado	5,880,561.99	5,866,561.99	2
1282	Construcciones y Mejoras en Bienes de Dominio Público	3,797,457.38	3,797,457.38	
	Total Activo no Corriente	19,232,507.77	19,218,507.77	
	Total ACTIVO	27,531,263.94	22,317,658.38	
3000	PATRIMONIO			
3100	Hacienda Pública			
3140	Resultados	27,531,263.94	22,317,658.38	
3141	Resultados Acumulados de Ejercicios Anteriores	22,359,760.82	21,186,860.89	3
3142	Resultados del Ejercicio	5,171,503.12	1,130,797.49	4
	Total PATRIMONIO	27,531,263.94	22,317,658.38	
	TOTAL PASIVO Y PATRIMONIO	27,531,263.94	22,317,658.38	

FIRMA:

NOMBRE: EDYNG ANIBAL DORMES RAMÍREZ

ALCALDE MUNICIPAL

FIRMA:

NOMBRE:

OBDULIO ENRIQUE ZUNIGA TRENA
CONTADOR MUNICIPAL

Filtros Aplicados al Reporte Actual

Fecha final: 31/12/2022

0s+js/j9Jmep2dEARCJkm9Ykxcp0iPG5eaYCL0Lm/8AM5pB8y3+C7v1oRLi8HaYX3dg3gKURqr17fvDpgBnLkEMW43y5kpenLQ3ZukGlfKVAwWgeTiMSyB406kzJPZV+xsMwgZcW9zUH2Adg7Blg==



SAN LUCAS, EL PARAÍSO
EJERCICIO: 2022, CERRADO
USUARIO: JOSE.FIGUEROA

Honduras, C.A.



Emisión: 29/01/2023

Hora : 11:24 a.m.

Pagina: 1 de 1

Estado de Rendimiento Financiero Comparativo

Del 01 de Enero Al 31 de Diciembre de 2022

(Valores en Lempiras)

CUENTA CONTABLE	DESCRIPCIÓN	EJERCICIO ACTUAL Diciembre 2022	EJERCICIO ANTERIOR Diciembre 2021	NOTAS
5	INGRESOS			
51	Ingresos Tributarios	346,342.10	376,140.35	
512	Impuestos Gobiernos Locales	346,342.10	376,140.35	
5121	Impuestos Municipales	343,695.07	329,196.67	1
5122	Ingresos por Multas, Recargos e Intereses Moratorios Municipales	2,647.03	46,943.68	2
52	Ingresos no Tributarios	178,152.52	269,691.67	
523	Ingresos no Tributarios de Gobiernos Locales	178,152.52	269,691.67	
5231	Tasas	3,500.00	16,940.00	3
5232	Derechos	163,152.52	220,950.08	4
5234	Ingresos por Multas, Recargos e Intereses Moratorios Municipales	11,500.00	31,801.59	5
54	Ingresos de No Operación	63,317.36	0.00	
541	Intereses	63,317.36	0.00	
5412	Intereses por Depósitos	63,317.36	0.00	6
55	Donaciones y Transferencias	20,665,213.20	18,663,394.34	
553	Transferencias Corrientes	4,229,251.40	4,633,031.81	
5531	Transferencias Corrientes del Sector Público	4,229,251.40	4,633,031.81	7
554	Transferencias de Capital	16,435,961.80	14,030,362.53	
5541	Transferencias de Capital Recibidas del Sector Publico	16,435,961.80	14,030,362.53	8
TOTAL INGRESOS CORRIENTES		21,253,025.18	19,309,226.36	
6	GASTOS			
61	Gastos de Consumo	11,719,218.71	12,972,480.80	
611	Servicios Personales	2,781,253.37	3,725,713.92	
6111	Remuneraciones	2,781,253.37	3,725,713.92	9
612	Servicios no Personales	8,392,333.75	9,032,664.37	
6121	Servicios Básicos	30,055.29	12,548.25	10
6123	Mantenimiento y Reparación de Bienes	7,955,468.58	7,766,988.93	11
6124	Mantenimiento y Reparación de Maquinaria y Equipo	72,690.28	247,133.19	12
6125	Servicios Técnicos y Profesionales	95,000.00	900,000.00	13
6126	Servicios Comerciales y Financieros	182,156.85	68,494.00	14
6127	Pasajes, Viáticos y otros Gastos de Viaje	24,212.75	37,500.00	15
6129	Otros Servicios no Personales	32,750.00	0.00	16
613	Materiales y Suministros	545,631.59	214,102.51	
6131	Materiales y Suministros	403,898.72	168,697.12	17
6132	Materiales y Suministros Diversos	141,732.87	45,405.39	18
64	Donaciones, Transferencias y Subsidios	4,362,303.35	5,205,948.07	
644	Transferencias de Capital	4,362,303.35	5,205,948.07	
6441	Transferencias de Capital al Sector Público	2,388,974.18	2,445,280.07	19
6443	Transferencias de Capital al Sector Privado	1,973,329.17	2,760,668.00	20
TOTAL GASTOS CORRIENTES		16,081,522.06	18,178,428.87	
71	Cuentas de Cierre			
711	RESUMEN DE INGRESOS Y GASTOS	5,171,503.12	1,130,797.49	

FIRMA:

NOMBRE:



EDWING ANIBAL DORNES RAMIREZ

ALCALDE MUNICIPAL

FIRMA:

NOMBRE:



JULIO ENRIQUE ZUNIGA MAIRENA

CONTADOR MUNICIPAL

Filtros Aplicados al Reporte Actual

Fecha Inicial: 01/01/2022

Fecha Final: 31/12/2022

0s+js/j9Jmep2dEARCJkm9Ykxcp0iPG5eaYCLOLm/8AM5pB8y3+C7v1oRLt8hHaYX3dg3gKURqr17fvDpgBnLkEMW43y5kpenLQ3ZukGlF0jsdyV+3osoZiAeHbnlQ1j

XG8ms9z8lfnJP3xT/JVHi7dEm8L5LSkyiVDI8RfRID04juC5pub

VlpXXWW1GOMtpJGXNRrHpXJRNhe4Jau41c2PVJDSxEtBiHvKRyUMxlykpGUab36fdYtgUptgOVE

DEPARTAMENTO DE OLANCHO

MUNICIPALIDAD DE JUTICALPA



JUTICALPA, OLANCHO
EJERCICIO: 2022, CERRADO
USUARIO: JESSY.DUARTE

Honduras, C.A.



Emisión: 24/1/2023
Hora: 09:48 a.m.
Pagina: 1 de 1

Estado de Situación Financiera Comparativo

Al 31 de Diciembre del 2022

(Valores en Lempiras)

CUENTA CONTABLE	DESCRIPCION	EJERCICIO ACTUAL Diciembre 2022	EJERCICIO ANTERIOR Diciembre 2021	NOTAS
1000	ACTIVO			
1100	Activo Corriente			
1110	Efectivo y Equivalentes	4,776,761.38	3,121,569.05	
1112	Bancos	4,776,761.38	3,121,569.05	1
	Total Activo Corriente	4,776,761.38	3,121,569.05	
1200	Activo no Corriente			
1230	Propiedad, Planta y Equipo No Concesionado	90,294,640.06	90,294,640.06	
1231	Tierras y Terrenos	18,655,339.10	18,655,339.10	
1232	Edificios	71,639,300.96	71,639,300.96	
1240	Maquinaria y Equipo	7,894,365.68	7,447,826.88	
1241	Equipos de Oficina	1,595,909.16	1,448,607.37	2
1242	Equipos Médicos y Sanitarios	227,885.60	227,885.60	
1244	Equipos de Transporte	1,388,075.55	1,330,525.55	3
1245	Equipos de Producción	2,472,290.02	2,472,290.02	
1246	Equipos de Comunicación	42,745.49	42,745.49	
1247	Equipos de Informática	1,963,954.06	1,722,267.05	4
1248	Equipos de Seguridad	203,505.80	203,505.80	
1260	Otros Bienes	912,761.42	912,761.42	
1261	Equipo de Hogar/ Alojamiento	461,036.34	461,036.34	
1262	Libros, Revistas y Otros Coleccionables	98,800.00	98,800.00	
1265	Herramientas Mayores	352,925.08	352,925.08	
1280	Construcciones	52,145,110.62	38,213,314.78	
1281	Construcciones y Mejoras en Bienes de Dominio Privado	8,000,897.23	6,986,024.63	5
1282	Construcciones y Mejoras en Bienes de Dominio Público	44,144,213.39	31,227,290.15	6
	Total Activo no Corriente	151,246,877.78	136,868,543.14	
	Total ACTIVO	156,023,639.16	139,990,112.19	
2000	PASIVO			
2200	Pasivo no Corriente			
2220	Endeudamiento de Largo Plazo	42,675,986.18	47,498,649.69	
2222	Préstamos Internos del Sector Privado de Largo Plazo	42,675,986.18	47,498,649.69	7
	Total Pasivo no Corriente	42,675,986.18	47,498,649.69	
	Total PASIVO	42,675,986.18	47,498,649.69	
3000	PATRIMONIO			
3100	Hacienda Pública			
3140	Resultados	113,347,652.98	92,491,462.50	
3141	Resultados Acumulados de Ejercicios Anteriores	99,540,555.31	78,275,501.16	8
3142	Resultados del Ejercicio	13,807,097.67	14,215,961.34	9
	Total PATRIMONIO	113,347,652.98	92,491,462.50	
	TOTAL PASIVO Y PATRIMONIO	156,023,639.16	139,990,112.19	

FIRMA:

NOMBRE:

ALCALDE MUNICIPAL
Walter Reginaldo Castro Rivera
2022-2026
JUTICALPA, OLANCHO

FIRMA:

NOMBRE:

JESSY MARLENE DUARTE GARCIA
CONTADOR MUNICIPAL

Filtros Aplicados al Reporte Actual

Fecha final: 31/12/2022

0s+jsf9Jme9chL3jFhtd4O0VBMT9gcTcdQ5+Z1dX3I70fFRbHVzNBzYGo1/szk5iMaIJ7wFFKhjDTqiuU575TYaNZIF54FE0HGuuRFI2iKMNHnf4uaPGKdUjpRCh8SXlgon6t 1csA=



JUTICALPA, OLANCHO
EJERCICIO: 2022, CERRADO
USUARIO: JESSY.DUARTE



Emisión: 24/01/2023
Hora : 09:51 a.m.
Pagina: 1 de 1

Honduras, C.A.

Estado de Rendimiento Financiero Comparativo

Del 01 de Enero Al 31 de Diciembre de 2022

(Valores en Lempiras)

CUENTA CONTABLE	DESCRIPCIÓN	EJERCICIO ACTUAL Diciembre 2022	EJERCICIO ANTERIOR Diciembre 2021	NOTAS
5	INGRESOS			
51	Ingresos Tributarios	52,084,153.82	36,787,466.58	
512	Impuestos Gobiernos Locales	52,084,153.82	36,787,466.58	
5121	Impuestos Municipales	49,870,057.37	35,825,307.37	1
5122	Ingresos por Multas, Recargos e Intereses Moratorios Municipales	2,214,096.45	962,159.21	2
52	Ingresos no Tributarios	23,890,230.63	14,299,664.78	
523	Ingresos no Tributarios de Gobiernos Locales	23,890,230.63	14,299,664.78	
5231	Tasas	5,741,792.97	2,224,508.15	3
5232	Derechos	18,001,479.66	11,975,140.88	4
5234	Ingresos por Multas, Recargos e Intereses Moratorios Municipales	146,958.00	100,015.75	5
53	Ingresos de Operación	8,897,738.53	6,806,122.43	
532	Venta de Servicios	8,897,738.53	6,806,122.43	
5321	Venta de Servicios	8,897,738.53	6,806,122.43	6
54	Ingresos de No Operación	7,030,803.45	354,457.24	
541	Intereses	224,115.10	29,133.19	
5412	Intereses por Depósitos	224,115.10	29,133.19	7
542	Alquileres	6,806,688.35	325,324.05	
5421	Alquileres	6,806,688.35	325,324.05	8
55	Donaciones y Transferencias	14,481,174.44	29,265,351.33	
553	Transferencias Corrientes	1,319,421.04	10,237,618.77	
5531	Transferencias Corrientes del Sector Público	1,319,421.04	10,237,618.77	9
554	Transferencias de Capital	13,161,753.40	19,027,732.56	
5541	Transferencias de Capital Recibidas del Sector Público	13,161,753.40	17,746,711.56	10
5542	Transferencias de Capital Recibidas del Sector Externo	0.00	1,281,021.00	11
TOTAL INGRESOS CORRIENTES		106,384,100.87	87,513,062.36	
6	GASTOS			
61	Gastos de Consumo	66,808,441.06	53,226,076.45	
611	Servicios Personales	49,480,330.73	35,165,606.52	
6111	Remuneraciones	49,480,330.73	35,165,606.52	12
612	Servicios no Personales	13,830,822.59	15,224,027.37	
6121	Servicios Básicos	637,958.45	654,647.17	13
6123	Mantenimiento y Reparación de Bienes	9,708,666.10	11,741,428.38	14
6124	Mantenimiento y Reparación de Maquinaria y Equipo	1,358,288.86	749,195.80	15
6125	Servicios Técnicos y Profesionales	768,072.48	323,606.52	16
6126	Servicios Comerciales y Financieros	806,011.71	1,507,532.20	17
6127	Pasajes, Viáticos y otros Gastos de Viaje	53,355.00	52,880.00	18
6129	Otros Servicios no Personales	498,469.99	194,737.30	19
613	Materiales y Suministros	3,497,287.74	2,836,442.56	
6131	Materiales y Suministros	2,584,007.39	2,009,548.21	20
6132	Materiales y Suministros Diversos	913,280.35	826,894.35	21
63	Gastos Financieros de Largo Plazo	5,634,781.18	5,465,519.11	
632	Intereses de Préstamos Internos de Largo Plazo	5,634,781.18	5,465,519.11	
6321	Intereses de Préstamos del Sector Privado de Largo Plazo	5,634,781.18	5,465,519.11	22
64	Donaciones, Transferencias y Subsidios	20,133,780.96	14,605,505.46	
643	Transferencias Corrientes	76,471.28	183,862.80	
6433	Transferencias Corrientes al Sector Privado	76,471.28	183,862.80	23
644	Transferencias de Capital	20,057,309.68	14,421,642.66	
6441	Transferencias de Capital al Sector Público	903,454.63	4,189,285.31	24
6443	Transferencias de Capital al Sector Privado	19,153,855.05	10,232,357.35	25
TOTAL GASTOS CORRIENTES		92,577,003.20	73,297,101.02	
71	Cuentas de Cierre			
711	RESUMEN DE INGRESOS Y GASTOS	13,807,097.67	14,215,961.34	

FIRMA:

NOMBRE:

ALVARO Reginaldo Castro Rivera

2022-2026
ALCALDE MUNICIPAL

FIRMA:

NOMBRE:

2022-2026
JESSY MARLENE DUARTE GARCIA

CONTADOR MUNICIPAL

Filtros Aplicados al Reporte Actual

Fecha Inicial: 01/01/2022

Fecha Final: 31/12/2022

0s+js/j9Jme9chl3jFhtd4O0VBmt9gcTcdQ5+Z1dX3l70fFRbHVzNBzYGo1/szk5iMaJ7wFFKhjDTqiuU575TYaNZIF54FE403Oh0PIHPvX7oaVkvbKAeKu5YOulexvg5
d1ds/PnYsKbPnn62FcdnVu/botVzPiicrND3LjV4yvLKKluYO klurshGeWKhrvdXtNDqVbL6RTqlzzw2AAArgEvqW8GXqKC7rsM1XuLrOpzn32Y8jwMcOnPncKDoFOa

***MUNICIPALIDAD DE
CAMPAMENTO***

ALCALDIA MUNICIPAL CAMPAMENTO, OLANCHO
ESTADO DE SITUACIÓN FINANCIERA
AL 31 DE DICIEMBRE DE 2022
(Valores en lempiras)

Cuenta Contable	Descripción	Ejercicio Actual 31 de diciembre 2022	Ejercicio Anterior 31 de diciembre 2021	Notas a los Estados Financieros
1	ACTIVO			
11	Activo Corriente			
111	Efectivo y Equivalentes			
1111	Caja			
1112	Bancos	20,000.00	0.00	1
113	Cuentas a Cobrar Corrientes	3,384,317.64	6,476,245.91	2
1131	Cuentas a Cobrar Corrientes			
	TOTAL DEL ACTIVO CORRIENTE	7,807,111.30	10,550,869.15	3
123	Propiedad, Planta y Equipo No Concesionado	11,191,428.94	17,027,115.06	
1231	Tierras y Terrenos			
1232	Edificios	19,233,358.97	19,233,358.97	
124	Maquinaria y Equipo			
1241	Equipos de Oficina	1,655,375.40	1,655,375.40	
1244	Equipos de Transporte	17,577,983.57	17,577,983.57	
1245	Equipos de Producción			
128	Construcciones	5,377,551.90	5,243,621.78	4
1282	Construcciones y Mejoras de Bienes de Dominio Público			
	TOTAL DEL ACTIVO NO CORRIENTE	20,451,924.72	30,214,351.16	5
	TOTAL DEL ACTIVO	45,062,835.59	54,691,331.91	6
314	Resultados	56,254,264.53	71,718,446.97	
3141	Resultados acumulados de ejercicios anteriores			
3142	Resultados del ejercicio	56,254,264.53	71,718,446.97	
	TOTAL PATRIMONIO	56,254,264.53	71,718,446.97	7
	TOTAL DEL PASIVO Y PATRIMONIO	56,254,264.53	71,718,446.97	8
4	Cuentas de Orden			
41	Cuentas de Orden Deudoras			
411	Avaes, Fianzas y Garantías			
4111	Avaes, Fianzas y Garantías			
42	Cuentas de Orden Acreedoras			
421	Avaes, Fianzas y Garantías			
4211	Avaes, Fianzas y Garantías			

LUGAR Y FECHA: CAMPAMENTO, OLANCHO 20 DE ENERO 2023

FIRMA

NOMBRE: MARCO AURELIO SOTO TURCIOS

ALCALDE MUNICIPAL



FIRMA

NOMBRE: YORLIN ESMERALDA CASTRO MARTINEZ

CONTADORA MUNICIPAL

ALCALDIA MUNICIPAL CAMPAMENTO, OLANCHO
ESTADO DE RENDIMIENTO FINANCIERO
DEL 01 DE ENERO AL 31 DE DICIEMBRE DE 2022
(Valores en Lempiras)

Cuenta Contable	Descripción	Ejercicio Actual 31 de diciembre de 2022	Ejercicio Anterior 31 de diciembre de 2021	Notas a los Estados Financieros
5	INGRESOS			
51	Ingresos Tributarios			
512	Impuestos Gobiernos Locales	5,363,197.68	4,058,090.11	
5121	Impuestos Municipales	5,363,197.68	4,058,090.11	1
52	Ingresos no Tributarios	10,467,676.76	9,810,249.09	
521	Impuestos Indirectos			
5211	Tasas	8,989,184.37	8,092,116.45	
5212	Derechos	6,013,862.96	5,564,174.83	2
523	Ingresos no Tributarios de Gobiernos Locales	2,975,321.41	2,527,941.62	3
5233	Contribuciones	1,478,492.39	1,718,132.64	
5234	Ingresos por Multas, Recargos e Intereses moratorios municipales	16,624.87	95,846.64	4
53	Ingresos de Operación	1,461,867.52	1,622,286.00	5
531	Ingresos por Ventas	326,852.73	374,542.09	
5311	Venta de Bienes	326,852.73	374,542.09	
535	Venta de Productos	0.00	34,000.00	6
5351	Venta de Productos	0.00	34,000.00	
54	Ingresos de No Operación	538,380.26	508,681.26	
541	Intereses	125,219.29	119,882.98	
5412	Intereses por Depósitos	125,219.29	119,882.98	7
542	Alquileres	211,090.58	226,918.20	
5421	Alquileres	211,090.58	226,918.20	8
544	Ingresos Varios de No Operación	202,070.39	161,880.08	
5441	Ingresos Varios de No Operación	202,070.39	161,880.08	9
55	Donaciones y Transferencias	22,941,516.21	29,801,866.27	
552	Donaciones de Capital			
5521	Donaciones de Capital Recibidas del Sector Público	1,356,200.00	7,989,140.15	
5523	Donaciones de Capital Recibidas del Sector Privado	1,271,200.00	7,989,140.15	10
553	Transferencias Corrientes	4,317,063.24	4,362,545.22	11
5531	Transferencias Corrientes del Sector Público	85,000.00	0.00	
554	Transferencias de Capital	4,317,063.24	4,362,545.22	12
5541	Transferencias de Capital Recibidas del Sector Público	17,268,252.97	17,450,180.90	
56	Otros Ingresos	17,268,252.97	17,450,180.90	13
561	Otros Ingresos	6,476,245.91	12,433,549.38	
5612	Ingresos Varios	6,476,245.91	12,433,549.38	14
	TOTAL DE INGRESOS CORRIENTES	46,113,869.55	57,020,978.20	
6	GASTOS			
61	Gastos de Consumo			
611	Servicios Personales	14,375,507.14	12,185,808.35	
6111	Remuneraciones	11,274,307.05	9,646,531.83	
612	Servicios no Personales	2,124,491.48	1,749,332.96	15
6121	Servicios Básicos	11,274,307.05	9,646,531.83	
6122	Alquileres y Derechos	462,299.94	640,218.08	16
6123	Mantenimiento y Reparación de Bienes	213,827.00	173,500.00	17
6124	Mantenimiento y Reparación de Maquinaria y Equipo	75,558.25	39,850.00	18
6125	Servicios Técnicos y Profesionales	257,630.17	243,681.31	19
6126	Servicios Comerciales y Financieros	188,394.63	140,825.00	20
6127	Pasajes, Viáticos y otros Gastos de Viaje	340,933.79	358,508.35	21
6129	Otros Servicios no Personales	176,386.88	26,900.00	22
613	Materiales y Suministros	409,460.82	125,850.22	23
6131	Materiales y Suministros	976,708.61	789,943.56	
6132	Materiales y Suministros Diversos	844,145.44	610,417.76	24
64	Donaciones, Transferencias y Subsidios	132,563.17	179,525.80	25
643	Transferencias Corrientes	7,902,120.05	7,915,857.39	
6433	Transferencias Corrientes al Sector Privado	239,971.82	282,569.66	
644	Transferencias de Capital	239,971.82	282,569.66	26
6443	Transferencias de Capital al Sector Privado	580,144.56	592,618.80	
645	Subsidios Corrientes	580,144.56	592,618.80	27
6451	Subsidios Corrientes al Sector Público	7,082,003.67	7,040,668.93	
6452	Subsidios Corrientes al Sector Privado	2,701,077.55	2,859,068.61	28
	TOTAL DE GASTOS CORRIENTES	4,380,926.12	4,181,600.32	29
		22,277,627.19	20,101,665.74	
71	Cuentas de Cierre			
711	RESUMEN DE INGRESOS Y GASTOS	23,836,242.36	36,919,312.46	

Lugar y Fecha: Campamento, Olanchito, 20 de enero del 2023

FIRMA
NOMBRE: YORLINES MERALDA CASTRO MARTINEZ
CONTADORA MUNICIPAL

MUNICIPALIDAD DE CATACAMAS



Estado de Situación Financiera Comparativo

Emisión: 16/1/2023

Hora: 12:41 p.m.

Página: 1 de 2

Al 31 de Diciembre del 2022

(Valores en Lempiras)

CUENTA CONTABLE	DESCRIPCIÓN	EJERCICIO ACTUAL Diciembre 2022	EJERCICIO ANTERIOR Diciembre 2021	NOTAS
1000	ACTIVO			
1100	Activo Corriente			
1110	Efectivo y Equivalentes			
1112	Bancos	2,835,374.28	887,446.12	
		2,835,374.28	887,446.12	1
1200	Activo no Corriente			
1230	Propiedad, Planta y Equipo No Concesionado			
1231	Tierras y Terrenos	43,402,161.19	43,402,161.19	
1232	Edificios	10,317,792.07	10,317,792.07	
1240	Maquinaria y Equipo			
1241	Equipos de Oficina	33,084,369.12	33,084,369.12	
1244	Equipos de Transporte	16,620,143.24	16,026,410.83	
1245	Equipos de Producción	2,140,896.01	2,058,396.01	2
1246	Equipos de Comunicación	3,573,956.78	3,573,956.78	
1247	Equipos de Informática	7,089,018.35	7,089,018.35	
1248	Equipos de Seguridad	387,304.74	183,137.74	3
1260	Otros Bienes			
1261	Equipo de Hogar/ Alojamiento	3,219,019.36	2,914,611.95	4
1262	Libros, Revistas y Otros Coleccionables	209,948.00	207,290.00	5
1265	Herramientas Mayores	841,137.79	746,137.79	
1270	Bienes en Dominio Público			
1272	Obras Urbanísticas	110,208.26	110,208.26	
1273	Obras Hidráulicas	172,152.00	172,152.00	
1280	Construcciones			
1281	Construcciones y Mejoras en Bienes de Dominio Privado	558,777.53	463,777.53	6
1282	Construcciones y Mejoras en Bienes de Dominio Público	41,596,605.27	41,596,605.27	
		41,465,313.27	41,465,313.27	
		131,292.00	131,292.00	
		153,544,383.00	140,887,237.32	
		58,889,537.20	52,221,965.38	7
		94,654,845.80	88,665,271.94	8
	Total Activo no Corriente	256,004,430.49	242,658,552.40	
	Total ACTIVO	258,839,804.77	243,545,998.52	
2000	PASIVO			
2100	Pasivo Corriente			
2130	Fondos de Terceros			
2131	Fondos de Terceros en Custodia y Garantía	142,134.47	308,665.87	
		142,134.47	308,665.87	9
	Total Pasivo Corriente	142,134.47	308,665.87	
2200	Pasivo no Corriente			
2220	Endeudamiento de Largo Plazo			
2222	Préstamos Internos del Sector Privado de Largo Plazo	39,959,224.59	43,844,902.37	
		39,959,224.59	43,844,902.37	10
	Total Pasivo no Corriente	39,959,224.59	43,844,902.37	
	Total PASIVO	40,101,359.06	44,153,568.24	
3000	PATRIMONIO			
3100	Hacienda Pública			
3140	Resultados			
3141	Resultados Acumulados de Ejercicios Anteriores	218,738,445.71	199,392,430.28	
3142	Resultados del Ejercicio	215,049,422.83	191,141,674.09	11
		3,689,022.88	8,250,756.19	12
	Total PATRIMONIO	218,738,445.71	199,392,430.28	



Honduras, C.A.

CATACAMAS, OLANCHO
EJERCICIO: 2022, CERRADO
USUARIO: JENY.AGUIRIANO



Emisión: 16/1/2023
Hora: 12:41 p.m.
Página: 2 de 2

Estado de Situación Financiera Comparativo

Al 31 de Diciembre del 2022
(Valores en Lempiras)

CUENTA CONTABLE	DESCRIPCIÓN	EJERCICIO ACTUAL Diciembre 2022	EJERCICIO ANTERIOR Diciembre 2021	NOTAS
-----------------	-------------	---------------------------------	-----------------------------------	-------

TOTAL PASIVO Y PATRIMONIO

258,839,804.77

243,545,998.52

FIRMA:

NOMBRE:

MARCOS RAMIRO LOBO ROSALES
ALCALDE MUNICIPAL

FIRMA:

NOMBRE:

JENY JACKELIN AGUIRIANO PERALTA
CONTADOR MUNICIPAL

Filtros Aplicados al Reporte Actual

Fecha final: 31/12/2022

0s+js/j9JmemIfk9cqleiNQSxd/KUnCA1KbHMEJ5geTcuVbFd9Zgm9Oel+2P5PTUXm7OZhYxER7V0BdFate/SjlzTujhFW5s6C96+j1BvBic6DzsuwqD/WrpDejudJ5drbsqkn hxFY=



CATACAMAS, OLANCHO
EJERCICIO: 2022, CERRADO
USUARIO: JENY.AGUIRIANO



Emisión: 16/01/2023

Hora : 12:42 p.m.

Pagina: 1 de 2

Honduras, C.A.

Estado de Rendimiento Financiero Comparativo

Del 01 de Enero Al 31 de Diciembre de 2022

(Valores en Lempiras)

CUENTA CONTABLE	DESCRIPCIÓN	EJERCICIO ACTUAL Diciembre 2022	EJERCICIO ANTERIOR Diciembre 2021	NOTAS
5	INGRESOS			
51	Ingresos Tributarios			
512	Impuestos Gobiernos Locales	35,336,529.81	30,502,186.85	
5121	Impuestos Municipales	35,336,529.81	30,502,186.85	
5122	Ingresos por Multas, Recargos e Intereses Moratorios Municipales	32,739,863.70	29,471,367.49	1
52	Ingresos no Tributarios	2,596,666.11	1,030,819.36	2
521	Impuestos Indirectos	25,528,568.17	19,617,777.39	
5216	Otros no Tributarios	0.00	30,860.00	
523	Ingresos no Tributarios de Gobiernos Locales	0.00	30,860.00	3
5231	Tasas	25,528,568.17	19,586,917.39	
5232	Derechos	2,959,793.24	2,013,708.56	4
5234	Ingresos por Multas, Recargos e Intereses Moratorios Municipales	21,801,911.68	17,139,291.71	5
53	Ingresos de Operación	766,863.05	433,917.12	6
532	Venta de Servicios	1,828,842.11	1,247,030.68	
5321	Venta de Servicios	1,828,842.11	1,247,030.68	
54	Ingresos de No Operación	7,117,799.98	4,140,078.50	7
541	Intereses	34,261.70	324,422.48	
5412	Intereses por Depósitos	34,261.70	324,422.48	
542	Alquileres	7,083,538.28	3,815,656.02	8
5421	Alquileres	7,083,538.28	3,815,656.02	
55	Donaciones y Transferencias	38,624,283.79	34,630,079.14	9
553	Transferencias Corrientes	5,792,517.55	5,019,501.35	
5531	Transferencias Corrientes del Sector Público	5,792,517.55	5,019,501.35	
554	Transferencias de Capital	32,831,766.24	29,610,577.79	10
5541	Transferencias de Capital Recibidas del Sector Público	32,824,266.24	29,555,577.79	
5543	Transferencias de Capital Recibidas del Sector Privado	7,500.00	55,000.00	11
TOTAL INGRESOS CORRIENTES		108,436,023.86	90,137,152.56	12
6	GASTOS			
61	Gastos de Consumo	72,070,100.58	65,381,693.20	
611	Servicios Personales	54,202,533.97	48,122,322.83	
6111	Remuneraciones	54,202,533.97	48,122,322.83	13
612	Servicios no Personales	16,421,315.29	15,802,991.52	
6121	Servicios Básicos	1,184,329.23	860,449.22	14
6122	Alquileres y Derechos	35,700.00	35,900.00	15
6123	Mantenimiento y Reparación de Bienes	9,958,443.36	13,323,957.18	16
6124	Mantenimiento y Reparación de Maquinaria y Equipo	563,352.89	357,514.17	17
6125	Servicios Técnicos y Profesionales	1,066,340.54	285,000.00	18
6126	Servicios Comerciales y Financieros	776,059.62	568,697.27	19
6127	Pasajes, Viáticos y otros Gastos de Viaje	194,150.00	217,404.18	20
6128	Impuestos, Derechos, Tasas, Gastos Judiciales y Premios	2,447,510.20	17,725.00	21
6129	Otros Servicios no Personales	195,429.45	136,344.50	22
613	Materiales y Suministros	1,446,251.32	1,456,378.85	
6131	Materiales y Suministros	1,072,132.30	1,184,698.30	23
6132	Materiales y Suministros Diversos	374,119.02	271,680.55	24
63	Gastos Financieros de Largo Plazo	11,487,409.26	6,214,439.59	
632	Intereses de Préstamos Internos de Largo Plazo	11,487,409.26	6,214,439.59	
6321	Intereses de Préstamos del Sector Privado de Largo Plazo	11,487,409.26	6,214,439.59	25
64	Donaciones, Transferencias y Subsidios	21,189,491.14	10,290,263.58	
643	Transferencias Corrientes	31,550.00	223,771.71	
6433	Transferencias Corrientes al Sector Privado	31,550.00	223,771.71	26
644	Transferencias de Capital	21,157,941.14	10,066,491.87	
6441	Transferencias de Capital al Sector Público	2,822,268.11	798,154.46	27
6443	Transferencias de Capital al Sector Privado	18,335,673.03	9,268,337.41	28
TOTAL GASTOS CORRIENTES		104,747,000.98	81,886,396.37	



CATACAMAS, OLANCHO
EJERCICIO: 2022, CERRADO
USUARIO: JENY.AGUIRIANO

Honduras, C.A.



SAMI

Emisión: 16/01/2023
Hora : 12:42 p.m.
Pagina: 2 de 2

Estado de Rendimiento Financiero Comparativo

Del 01 de Enero Al 31 de Diciembre de 2022

(Valores en Lempiras)

CUENTA CONTABLE	DESCRIPCIÓN	EJERCICIO ACTUAL Diciembre 2022	EJERCICIO ANTERIOR Diciembre 2021	NOTAS
71 711	Cuentas de Cierre RESUMEN DE INGRESOS Y GASTOS	3,689,022.80	8,250,756.19	

FIRMA:

NOMBRE:

MARCOS RAMIRO LOBO ROSALES
ALCALDE MUNICIPAL

FIRMA:

NOMBRE:

JENY JACKELIN AGUIRIANO PEÑALTA
CONTADOR MUNICIPAL

Filtros Aplicados al Reporte Actual

Fecha Inicial: 01/01/2022

Fecha Final: 31/12/2022

0s+js/j9Jmemfk9cqlNQSxd/KUnCA1KbHMEJ5geTcuVbFd9Zgm9Oel+2P5PTUXm7OZhYxER7V0BdFate/SjlzTujhFW5sliw+2q+7T4CvPW8fnAyVm14TpLM9ne9t
0OH9KqdNc91u/go44Giyp/4mdRc6Hnudo99HtrpJFV2ddWRW6+Fn
LOSq1EcyBtctbm6DUjBRvjuZ9QEKkORdV4KnGTSO1djyBVibDY+KOlpUTDctb54w1AFOJ3QGCYMN

***MUNICIPALIDAD DE DULCE
NOMBRE DE CULMÍ***



DULCE NOMBRE DE CULMÍ, OLANCHO
EJERCICIO: 2022, CERRADO
USUARIO: SENIA.JUAREZ

Honduras, C.A.



Emisión: 30/1/2023
Hora: 08:22 p.m.
Pagina: 1 de 1

Estado de Situación Financiera Comparativo

Al 31 de Diciembre del 2022

(Valores en Lempiras)

CUENTA CONTABLE	DESCRIPCIÓN	EJERCICIO ACTUAL Diciembre 2022	EJERCICIO ANTERIOR Diciembre 2021	NOTAS
1000	ACTIVO			
1100	Activo Corriente			
1110	Efectivo y Equivalentes	951,596.55	113,473.32	
1112	Bancos	951,596.55	113,473.32	1
	Total Activo Corriente	951,596.55	113,473.32	
1200	Activo no Corriente			
1230	Propiedad, Planta y Equipo No Concesionado	3,600,000.00	3,600,000.00	
1231	Tierras y Terrenos	800,000.00	800,000.00	
1232	Edificios	2,800,000.00	2,800,000.00	
1240	Maquinaria y Equipo	21,837,210.29	20,233,142.20	
1241	Equipos de Oficina	834,514.94	814,724.94	2
1242	Equipos Médicos y Sanitarios	175,600.00	175,600.00	
1243	Equipos Educativos y Recreativos	162,902.00	0.00	3
1244	Equipos de Transporte	3,883,845.30	3,776,869.80	4
1245	Equipos de Producción	15,365,535.67	14,051,135.08	5
1246	Equipos de Comunicación	164,068.00	164,068.00	
1247	Equipos de Informática	1,249,744.38	1,249,744.38	
1248	Equipos de Seguridad	1,000.00	1,000.00	
1260	Otros Bienes	196,067.00	196,067.00	
1261	Equipo de Hogar/ Alojamiento	55,702.00	55,702.00	
1262	Libros, Revistas y Otros Coleccionables	40,280.00	40,280.00	
1265	Herramientas Mayores	100,085.00	100,085.00	
1280	Construcciones	63,828,370.89	51,029,760.86	
1281	Construcciones y Mejoras en Bienes de Dominio Privado	5,357,310.14	3,377,550.33	6
1282	Construcciones y Mejoras en Bienes de Dominio Público	58,471,060.75	47,652,210.53	7
	Total Activo no Corriente	89,461,648.18	75,058,970.06	
	Total ACTIVO	90,413,244.73	75,172,443.38	
3000	PATRIMONIO			
3100	Hacienda Pública			
3140	Resultados	90,413,244.73	75,172,443.38	
3141	Resultados Acumulados de Ejercicios Anteriores	77,009,413.50	57,745,946.68	8
3142	Resultados del Ejercicio	13,403,831.23	17,426,496.70	9
	Total PATRIMONIO	90,413,244.73	75,172,443.38	
	TOTAL PASIVO Y PATRIMONIO	90,413,244.73	75,172,443.38	

FIRMA:

NOMBRE:

VAIRON ANTONIO JUAREZ RIVERA
ALCALDE MUNICIPAL



FIRMA:

NOMBRE:

SENIA LIZZETH JUAREZ HENRIQUEZ
CONTADOR MUNICIPAL



Filtros Aplicados al Reporte Actual

Fecha final: 31/12/2022

0s+js/j9JmcveHsh09Fp2gnTOmW+6Yo/2Ei1Y6zKQOVEoRi/TIxOIB2hCZLZAB6zN+flHJB8AnGb519MrmAWIKs9qJtwJiWNZWqj5lowaL/ZWF8RVReqZXt1kJ4Atwd9ex8dTQ
rkqVB/ATe60CUeAi+kcH65tGO



DULCE NOMBRE DE CULMÍ, OLANCHO
EJERCICIO: 2022, CERRADO
USUARIO: SENIA.JUAREZ

Honduras, C.A.



Emisión: 30/01/2023

Hora : 08:25 p.m.

Pagina: 1 de 1

Estado de Rendimiento Financiero Comparativo

Del 01 de Enero Al 31 de Diciembre de 2022

(Valores en Lempiras)

CUENTA CONTABLE	DESCRIPCIÓN	EJERCICIO ACTUAL Diciembre 2022	EJERCICIO ANTERIOR Diciembre 2021	NOTAS
5	INGRESOS			
51	Ingresos Tributarios	4,268,165.56	5,631,551.65	
512	Impuestos Gobiernos Locales	4,268,165.56	5,631,551.65	
5121	Impuestos Municipales	3,763,369.03	5,462,460.29	1
5122	Ingresos por Multas, Recargos e Intereses Moratorios Municipales	504,796.53	169,091.36	2
52	Ingresos no Tributarios	1,509,599.48	1,779,801.27	
523	Ingresos no Tributarios de Gobiernos Locales	1,509,599.48	1,779,801.27	
5231	Tasas	37,485.00	55,135.00	3
5232	Derechos	1,307,809.77	1,665,598.87	4
5234	Ingresos por Multas, Recargos e Intereses Moratorios Municipales	164,304.71	59,067.40	5
53	Ingresos de Operación	76,739.14	162,923.70	
532	Venta de Servicios	76,739.14	162,923.70	
5321	Venta de Servicios	76,739.14	162,923.70	6
55	Donaciones y Transferencias	24,808,218.92	23,704,594.75	
552	Donaciones de Capital	7,000.00	1,070,000.00	
5523	Donaciones de Capital Recibidas del Sector Privado	7,000.00	1,070,000.00	7
553	Transferencias Corrientes	4,955,243.81	4,264,469.94	
5531	Transferencias Corrientes del Sector Público	4,955,243.81	4,264,469.94	8
554	Transferencias de Capital	19,845,975.11	18,370,124.81	
5541	Transferencias de Capital Recibidas del Sector Público	19,820,975.11	18,370,124.81	9
5543	Transferencias de Capital Recibidas del Sector Privado	25,000.00	0.00	10
TOTAL INGRESOS CORRIENTES		30,662,723.10	31,278,871.37	
6	GASTOS			
61	Gastos de Consumo	11,106,180.53	9,179,218.62	
611	Servicios Personales	9,657,445.89	7,048,857.46	
6111	Remuneraciones	9,657,445.89	7,048,857.46	11
612	Servicios no Personales	1,045,936.52	1,454,105.78	
6121	Servicios Básicos	46,597.22	84,486.19	12
6122	Alquileres y Derechos	261,500.00	237,200.00	13
6123	Mantenimiento y Reparación de Bienes	19,950.00	167,275.00	14
6124	Mantenimiento y Reparación de Maquinaria y Equipo	51,034.00	367,638.28	15
6125	Servicios Técnicos y Profesionales	105,794.75	0.00	16
6126	Servicios Comerciales y Financieros	239,358.43	312,785.00	17
6127	Pasajes, Viáticos y otros Gastos de Viaje	213,146.93	211,061.00	18
6128	Impuestos, Derechos, Tasas, Gastos Judiciales y Premios	8,555.19	0.00	19
6129	Otros Servicios no Personales	100,000.00	73,660.31	20
613	Materiales y Suministros	402,798.12	676,255.38	
6131	Materiales y Suministros	302,023.39	561,615.92	21
6132	Materiales y Suministros Diversos	100,774.73	114,639.46	22
64	Donaciones, Transferencias y Subsidios	6,152,711.34	4,673,156.05	
644	Transferencias de Capital	6,152,711.34	4,673,156.05	
6441	Transferencias de Capital al Sector Público	1,709,655.43	1,454,385.79	23
6443	Transferencias de Capital al Sector Privado	4,443,055.91	3,218,770.26	24
TOTAL GASTOS CORRIENTES		17,258,891.87	13,852,374.67	
71	Cuentas de Cierre			
711	RESUMEN DE INGRESOS Y GASTOS	13,403,831.23	17,426,496.70	

FIRMA:

NOMBRE:

VAIRON ANTONIO JUAREZ REYES
ALCALDE MUNICIPAL 2022-2026

FIRMA:

NOMBRE:

SENIA LEZZETH JUAREZ HENRÍQUEZ
CONTADOR MUNICIPAL

Filtros Aplicados al Reporte Actual

Fecha Inicial: 01/01/2022

Fecha Final: 31/12/2022

0s+js/j9JmcveHsh09Fp2gnTOMW+6Yo/2Ei1Y6zKQOVEofRI/TIxOIB2hCZLZAB6zN+flHJB8AnGb519MrmAWIKs9qJtwJiWNZWqj5lowaL/ZWF8RVReqfRzvz8PFo7
yrCyjEZ6ilDitQuzSNrlewGecZCUvD11u+CMfBtdcc1TYyPwFlo
e1xVNFq4s0IN+M6nuzP8nNoiN9jalnocqLPd2EzKLgNRS9S34ggH4LcU9hVIRAIscq9tRemGfdO2+cjCzJ8/0o=

***MUNICIPALIDAD DE EL
ROSARIO***



EL ROSARIO, OLANCHO
EJERCICIO: 2022, CERRADO
USUARIO: MARCOS.TEJEDA

Honduras, C.A.



Emisión: 11/1/2023
Hora: 07:06 p.m.
Pagina: 1 de 1

Estado de Situación Financiera Comparativo

Al 31 de Diciembre del 2022

(Valores en Lempiras)

CUENTA CONTABLE	DESCRIPCIÓN	EJERCICIO ACTUAL Diciembre 2022	EJERCICIO ANTERIOR Diciembre 2021	NOTAS
1000	ACTIVO			
1100	Activo Corriente			
1110	Efectivo y Equivalentes	71,507.88	1,081,335.90	
1112	Bancos	71,507.88	1,081,335.90	1
1130	Cuentas a Cobrar Corrientes	0.00	5,315,168.88	
1132	Transferencias y otras cuentas por Cobrar	0.00	5,315,168.88	2
	Total Activo Corriente	71,507.88	6,396,504.78	
1200	Activo no Corriente			
1230	Propiedad, Planta y Equipo No Concesionado	5,060,000.00	5,060,000.00	
1231	Tierras y Terrenos	960,000.00	960,000.00	
1232	Edificios	4,100,000.00	4,100,000.00	
1240	Maquinaria y Equipo	5,235,237.12	5,065,454.46	
1241	Equipos de Oficina	234,991.28	198,773.38	3
1242	Equipos Médicos y Sanitarios	200,590.00	200,590.00	
1244	Equipos de Transporte	4,791,232.85	4,658,708.08	4
1247	Equipos de Informática	8,422.99	7,383.00	5
1280	Construcciones	14,083,495.94	10,518,472.19	
1281	Construcciones y Mejoras en Bienes de Dominio Privado	3,947,486.26	3,751,617.26	6
1282	Construcciones y Mejoras en Bienes de Dominio Público	10,136,009.68	6,766,854.93	7
	Total Activo no Corriente	24,378,733.06	20,643,926.65	
	Total ACTIVO	24,450,240.94	27,040,431.43	
2000	PASIVO			
2100	Pasivo Corriente			
2110	Cuentas por Pagar	4,175,050.42	1,473,288.92	
2111	Cuentas por Pagar	3,403,202.09	664,458.00	8
2112	Remuneraciones por Pagar	377,708.33	652,830.92	9
2113	Aportes y Retenciones por Pagar	394,140.00	0.00	10
2115	Donaciones, Transferencias y Subsidios por Pagar	0.00	156,000.00	11
	Total Pasivo Corriente	4,175,050.42	1,473,288.92	
2200	Pasivo no Corriente			
2220	Endeudamiento de Largo Plazo	0.00	864,474.91	
2222	Préstamos Internos del Sector Privado de Largo Plazo	0.00	864,474.91	12
	Total Pasivo no Corriente	0.00	864,474.91	
	Total PASIVO	4,175,050.42	2,337,763.83	
3000	PATRIMONIO			
3100	Hacienda Pública			
3140	Resultados	20,275,190.52	24,702,667.60	
3141	Resultados Acumulados de Ejercicios Anteriores	17,574,012.13	15,553,019.11	13
3142	Resultados del Ejercicio	2,701,178.39	9,149,648.49	14
	Total PATRIMONIO	20,275,190.52	24,702,667.60	
	TOTAL PASIVO Y PATRIMONIO	24,450,240.94	27,040,431.43	

FIRMA:

NOMBRE:

ANGEL GERARDO MARTINEZ CABALLERO
ALCALDE MUNICIPAL



FIRMA:

NOMBRE:

MARCOS TULIO TEJEDA RUERTO
CONTADOR MUNICIPAL



Filtros Aplicados al Reporte Actual

Fecha final: 31/12/2022

0s+js/j9JmfeZhPskwCjYB77V2Dg9BaBjDY8Qwyo19NqOAUqs5+KniN5R3KLqkuN3zf7wqg4fhNpmHA1dKX/Ni3GMOgM3u/FOy0cSE/kUa+I54heFSN/o4ATSWsn9u0THj8EXcE
RZew=

11/01/2023 07:06:15 p.m.



EL ROSARIO, OLANCHO
EJERCICIO: 2022, CERRADO
USUARIO: MARCOS.TEJEDA

Honduras, C.A.



Emisión: 11/01/2023

Hora : 07:11 p.m.

Pagina: 1 de 1

Estado de Rendimiento Financiero Comparativo

Del 01 de Enero Al 31 de Diciembre de 2022

(Valores en Lempiras)

CUENTA CONTABLE	DESCRIPCIÓN	EJERCICIO ACTUAL Diciembre 2022	EJERCICIO ANTERIOR Diciembre 2021	NOTAS
5	INGRESOS			
51	Ingresos Tributarios			
512	Impuestos Gobiernos Locales	588,623.67	639,739.38	
5121	Impuestos Municipales	588,623.67	639,739.38	1
52	Ingresos no Tributarios	118,581.04	107,081.72	
523	Ingresos no Tributarios de Gobiernos Locales	118,581.04	107,081.72	
5232	Derechos	118,581.04	107,081.72	2
53	Ingresos de Operación	1,000.00	0.00	
532	Venta de Servicios	1,000.00	0.00	
5321	Venta de Servicios	1,000.00	0.00	3
54	Ingresos de No Operación	14,005.00	0.00	
541	Intereses	14,005.00	0.00	
5412	Intereses por Depósitos	14,005.00	0.00	4
55	Donaciones y Transferencias	13,934,230.73	18,107,814.72	
553	Transferencias Corrientes	2,786,846.11	3,447,804.10	
5531	Transferencias Corrientes del Sector Público	2,786,846.11	3,447,804.10	5
554	Transferencias de Capital	11,147,384.62	14,660,010.62	
5541	Transferencias de Capital Recibidas del Sector Público	11,147,384.62	14,660,010.62	6
TOTAL INGRESOS CORRIENTES		14,656,440.44	18,854,635.82	
6	GASTOS			
61	Gastos de Consumo	8,161,741.64	7,530,185.41	
611	Servicios Personales	5,479,210.66	3,306,334.30	
6111	Remuneraciones	5,479,210.66	3,306,334.30	7
612	Servicios no Personales	2,306,781.93	4,018,811.06	
6121	Servicios Básicos	11,717.35	15,383.41	8
6122	Alquileres y Derechos	150,000.00	0.00	9
6123	Mantenimiento y Reparación de Bienes	1,665,949.41	3,635,614.00	10
6124	Mantenimiento y Reparación de Maquinaria y Equipo	96,685.50	57,974.50	11
6125	Servicios Técnicos y Profesionales	178,562.50	162,000.00	12
6126	Servicios Comerciales y Financieros	36,513.00	40,150.55	13
6127	Pasajes, Viáticos y otros Gastos de Viaje	113,094.57	82,300.00	14
6128	Impuestos, Derechos, Tasas, Gastos Judiciales y Premios	12,409.60	25,388.60	15
6129	Otros Servicios no Personales	41,850.00	0.00	16
613	Materiales y Suministros	375,749.05	205,040.05	
6131	Materiales y Suministros	297,008.00	107,658.50	17
6132	Materiales y Suministros Diversos	78,741.05	97,381.55	18
64	Donaciones, Transferencias y Subsidios	3,793,520.41	2,174,801.92	
644	Transferencias de Capital	3,793,520.41	2,174,801.92	
6441	Transferencias de Capital al Sector Público	971,754.06	1,076,224.09	19
6443	Transferencias de Capital al Sector Privado	2,821,766.35	1,098,577.83	20
TOTAL GASTOS CORRIENTES		11,955,262.05	9,704,987.33	
71	Cuentas de Cierre			
711	RESUMEN DE INGRESOS Y GASTOS	2,701,178.39	9,149,648.49	

FIRMA:

NOMBRE:

ANGEL GERARDO MARTINEZ CABALLERO

ALCALDE MUNICIPAL

FIRMA:

NOMBRE:

MARCOS TULLIO TEJEDA PUERTO

CONTADOR MUNICIPAL

Filtros Aplicados al Reporte Actual

Fecha Inicial: 01/01/2022

Fecha Final: 31/12/2022

0s+js/j9JmfeZhPskwCJYB77V2Dg9BaBjDY8Qwyo19NqOAUqs5+KniN5R3KLqkN3zf7wqg4fhNpmHA1dKX/Ni3GMOgM3u/FA4+PWF4r4gH+8OVqCHXYa9/Vrcn1
NKYikALfhaJLTVdacZJ8AXq4+5HGZ169R97pbD3RerMukp3hzuH5hYj
bG/EGMI57ZdRaKVCywcSMqaPgF87FcSVVvYc1mHpR5YQATk/gjjqEKUtgYF2LwOMuK6zhE/odQ

***MUNICIPALIDAD DE
GUALACO***



GUALACO, OLANCHO
EJERCICIO: 2022, CERRADO
USUARIO: EVER.GONZALES

Honduras, C.A.



Emisión: 20/2/2023

Hora: 04:41 p.m.

Pagina: 1 de 1

Estado de Situación Financiera Comparativo

Al 31 de Diciembre del 2022

(Valores en Lempiras)

CUENTA CONTABLE	DESCRIPCIÓN	EJERCICIO ACTUAL Diciembre 2022	EJERCICIO ANTERIOR Diciembre 2021	NOTAS
1000	ACTIVO			
1100	Activo Corriente			
1110	Efectivo y Equivalentes			
1112	Bancos	830,479.67	1,586,003.19	
1150	Inventarios			
1151	Bienes Inventariables	475.00	475.00	1
	Total Activo Corriente	830,954.67	1,586,478.19	
1200	Activo no Corriente			
1230	Propiedad, Planta y Equipo No Concesionado			
1231	Tierras y Terrenos	10,663,881.09	10,663,881.09	
1232	Edificios	1,064,500.00	1,064,500.00	
1240	Maquinaria y Equipo			
1241	Equipos de Oficina	9,599,381.09	9,599,381.09	
1244	Equipos de Transporte	1,920,532.50	1,920,532.50	
1245	Equipos de Producción	410,643.00	410,643.00	
1246	Equipos de Comunicación	999,927.00	999,927.00	
1247	Equipos de Informática	87,707.50	87,707.50	
1260	Otros Bienes			
1261	Equipo de Hogar/ Alojamiento	8,000.00	8,000.00	
1280	Construcciones			
1281	Construcciones y Mejoras en Bienes de Dominio Privado	414,255.00	414,255.00	
1282	Construcciones y Mejoras en Bienes de Dominio Público	43,543.20	43,543.20	
	Total Activo no Corriente	41,467,669.75	36,553,607.50	
	Total ACTIVO	54,095,626.54	49,181,564.29	
2000	PASIVO			
2100	Pasivo Corriente			
2110	Cuentas por Pagar			
2113	Aportes y Retenciones por Pagar	64,162.76	28,000.00	4
	Total Pasivo Corriente	64,162.76	28,000.00	
	Total PASIVO	64,162.76	28,000.00	
3000	PATRIMONIO			
3100	Hacienda Pública			
3140	Resultados			
3141	Resultados Acumulados de Ejercicios Anteriores	54,862,418.45	50,740,042.48	
3142	Resultados del Ejercicio	51,403,734.69	37,011,902.44	5
	Total PATRIMONIO	3,458,683.76	13,728,140.04	6
	TOTAL PASIVO Y PATRIMONIO	54,862,418.45	50,740,042.48	
	TOTAL PASIVO Y PATRIMONIO	54,926,581.21	50,768,042.48	

FIRMA:

NOMBRE:

EDWIN ANTONIO DIAZ CABRERA
ALCALDE MUNICIPAL

FIRMA:

NOMBRE:

EVER NATHAN GONZALEZ MARQUIN
CONTADOR MUNICIPAL



Filtros Aplicados al Reporte Actual

Fecha final: 31/12/2022

0s+jsf9JmFR9E9OrAUuNNuZewUa4JHjW1TBIWKJCK6MBo85DcmbjwufXqFJleFtXW0OI/h9GkFQJZVR2FpS+9Yr6knkS+EYESBCeZ6oZIfIMJ022IM6WiQEc+a5E0p0hig2V
KT8c=



GUALACO, OLANCHO
EJERCICIO: 2022, CERRADO
USUARIO: EVER.GONZALES

Honduras, C.A.

Estado de Rendimiento Financiero Comparativo

Emisión: 20/02/2023

Hora : 04:44 p.m.

Pagina: 1 de 1

Del 01 de Enero Al 31 de Diciembre de 2022

(Valores en Lempiras)

CUENTA CONTABLE	DESCRIPCIÓN	EJERCICIO ACTUAL Diciembre 2022	EJERCICIO ANTERIOR Diciembre 2021	NOTAS
5	INGRESOS			
51	Ingresos Tributarios	3,155,708.11	3,279,859.35	
512	Impuestos Gobiernos Locales	3,155,708.11	3,279,859.35	
5121	Impuestos Municipales	3,106,914.14	3,274,769.92	1
5122	Ingresos por Multas, Recargos e Intereses Moratorios Municipales	48,793.97	5,089.43	2
52	Ingresos no Tributarios	2,069,437.80	1,124,074.03	
523	Ingresos no Tributarios de Gobiernos Locales	2,069,437.80	1,124,074.03	
5231	Tasas	71,433.00	54,699.90	3
5232	Derechos	1,954,653.34	1,056,181.34	4
5234	Ingresos por Multas, Recargos e Intereses Moratorios Municipales	43,351.46	13,192.79	5
53	Ingresos de Operación	0.00	8,680.00	
532	Venta de Servicios	0.00	8,680.00	
5321	Venta de Servicios	0.00	8,680.00	6
54	Ingresos de No Operación	24,806.16	11,669.83	
541	Intereses	8,386.16	11,669.83	
5412	Intereses por Depósitos	8,386.16	11,669.83	7
542	Alquileres	16,420.00	0.00	
5421	Alquileres	16,420.00	0.00	8
55	Donaciones y Transferencias	12,496,391.08	22,970,655.37	
553	Transferencias Corrientes	2,499,278.20	4,364,212.01	
5531	Transferencias Corrientes del Sector Público	2,499,278.20	4,364,212.01	9
554	Transferencias de Capital	9,997,112.88	18,606,443.36	
5541	Transferencias de Capital Recibidas del Sector Público	9,997,112.88	18,606,443.36	10
TOTAL INGRESOS CORRIENTES		17,746,343.15	27,394,938.58	
6	GASTOS			
61	Gastos de Consumo	7,491,098.61	8,743,379.27	
611	Servicios Personales	6,097,605.06	7,223,514.42	
6111	Remuneraciones	6,097,605.06	7,223,514.42	11
612	Servicios no Personales	948,492.80	507,904.25	
6121	Servicios Básicos	43,938.47	29,741.65	12
6122	Alquileres y Derechos	9,184.97	0.00	13
6123	Mantenimiento y Reparación de Bienes	1,000.00	0.00	14
6124	Mantenimiento y Reparación de Maquinaria y Equipo	151,966.22	46,103.75	15
6125	Servicios Técnicos y Profesionales	223,788.00	148,900.00	16
6126	Servicios Comerciales y Financieros	127,877.65	198,458.95	17
6127	Pasajes, Viáticos y otros Gastos de Viaje	197,672.81	75,449.90	18
6129	Otros Servicios no Personales	193,064.68	9,250.00	19
613	Materiales y Suministros	445,000.75	1,011,960.60	
6131	Materiales y Suministros	410,684.35	907,295.00	20
6132	Materiales y Suministros Diversos	34,316.40	104,665.60	21
64	Donaciones, Transferencias y Subsidios	6,796,560.78	4,923,419.27	
643	Transferencias Corrientes	160,000.00	0.00	
6431	Transferencias Corrientes al Sector Público	160,000.00	0.00	22
644	Transferencias de Capital	6,636,560.78	4,923,419.27	
6441	Transferencias de Capital al Sector Público	4,517,217.88	3,063,240.55	23
6443	Transferencias de Capital al Sector Privado	2,119,342.90	1,860,178.72	24
TOTAL GASTOS CORRIENTES		14,287,659.39	13,666,798.54	
71	Cuentas de Cierre			
711	RESUMEN DE INGRESOS Y GASTOS	3,458,683.76	13,728,140.04	

FIRMA:

NOMBRE:

EDWIN ANTONIO DIAZ CABRERA
ALCALDE MUNICIPAL

FIRMA:

NOMBRE:

EVER NATHAN GONZALES MARQUINA
CONTADOR MUNICIPAL



Filtros Aplicados al Reporte Actual

Fecha Inicial: 01/01/2022

Fecha Final: 31/12/2022

0s+jsf9Jmfr9E9OrAUuNNUZewUa4jJHjW1TBWkJK6MB085DcmjwufXqFjleFXW0OI/h9GkfQJZVR2FpS+9Yr6knks+EaYH1rfMFVfbz1gCHB8sASdieXAP1LyN
5bfSizKFxd+aW2qROY0Mz+rygU8cMkGainBPSy+Nw2MCAHfxXE /y04ewCP6EgAwPcEp+INRTsRgFiXndehW7RkaQ4YBTtc+hrIMXnyQkNlVBBpcUXBQ==

MUNICIPALIDAD DE GUARIZAMA



Honduras, C.A.

GUARIZAMA, OLANCHO
EJERCICIO: 2022, CERRADO
USUARIO: MARIO.MATUTE



Emisión: 30/1/2023
Hora: 10:36 a.m.
Pagina: 1 de 1

Estado de Situación Financiera Comparativo

Al 31 de Diciembre del 2022

(Valores en Lempiras)

CUENTA CONTABLE	DESCRIPCIÓN	EJERCICIO ACTUAL Diciembre 2022	EJERCICIO ANTERIOR Diciembre 2021	NOTAS
1000	ACTIVO			
1100	Activo Corriente			
1110	Efectivo y Equivalentes	1,907,799.52	136,267.17	
1112	Bancos	1,907,799.52	136,267.17	1
	Total Activo Corriente	1,907,799.52	136,267.17	
1200	Activo no Corriente			
1230	Propiedad, Planta y Equipo No Concesionado	4,426,511.89	4,426,511.89	
1231	Tierras y Terrenos	2,809,744.82	2,809,744.82	
1232	Edificios	1,616,767.07	1,616,767.07	
1240	Maquinaria y Equipo	1,160,641.36	1,160,641.36	
1241	Equipos de Oficina	129,550.00	129,550.00	
1243	Equipos Educativos y Recreativos	5,300.00	5,300.00	
1244	Equipos de Transporte	365,000.00	365,000.00	
1245	Equipos de Producción	340,841.36	340,841.36	
1246	Equipos de Comunicación	66,600.00	66,600.00	
1247	Equipos de Informática	253,350.00	253,350.00	
1280	Construcciones	15,205,745.43	12,484,741.30	
1281	Construcciones y Mejoras en Bienes de Dominio Privado	2,238,983.04	1,875,468.09	2
1282	Construcciones y Mejoras en Bienes de Dominio Público	12,966,762.39	10,609,273.21	3
	Total Activo no Corriente	20,792,898.68	18,071,894.55	
	Total ACTIVO	22,700,698.20	18,208,161.72	
3000	PATRIMONIO			
3100	Hacienda Pública			
3140	Resultados	22,700,698.20	18,208,161.72	
3141	Resultados Acumulados de Ejercicios Anteriores	18,215,265.18	15,241,693.35	4
3142	Resultados del Ejercicio	4,485,433.02	2,966,468.37	5
	Total PATRIMONIO	22,700,698.20	18,208,161.72	
	TOTAL PASIVO Y PATRIMONIO	22,700,698.20	18,208,161.72	

FIRMA:

NOMBRE:

SANTOS FULGENIO PERALTA RAMOS
ALCALDE MUNICIPAL

FIRMA:

NOMBRE:

MARIO ROLANDO PADILLA MATUTE
CONTADOR MUNICIPAL

Filtros Aplicados al Reporte Actual

Fecha final: 31/12/2022

0s+js/f9JmdDGwlHV7PyYuCICSufCn9cYyokqOSr9QF1CO6zNEA//AE06ar3MBOKR6Dh8N/KM8vwvzGpaqGSImRVMxPfh+K19cXxRFS65ZB/XFPHMqR3tiBSQWWsPz0b0A5
dx zZiA=



GUARIZAMA, OLANCHO
EJERCICIO: 2022, CERRADO
USUARIO: MARIO.MATUTE



Emisión: 30/01/2023

Hora : 10:43 a.m.

Pagina: 1 de 1

Honduras, C.A.

Estado de Rendimiento Financiero Comparativo

Del 01 de Enero Al 31 de Diciembre de 2022

(Valores en Lempiras)

CUENTA CONTABLE	DESCRIPCIÓN	EJERCICIO ACTUAL Diciembre 2022	EJERCICIO ANTERIOR Diciembre 2021	NOTAS
5	INGRESOS			
51	Ingresos Tributarios	864,124.47	759,882.67	
512	Impuestos Gobiernos Locales	864,124.47	759,882.67	
5121	Impuestos Municipales	835,289.58	752,982.81	1
5122	Ingresos por Multas, Recargos e Intereses Moratorios Municipales	28,834.89	6,899.86	2
52	Ingresos no Tributarios	301,604.37	247,340.75	
523	Ingresos no Tributarios de Gobiernos Locales	301,604.37	247,340.75	
5231	Tasas	3,300.00	2,550.00	3
5232	Derechos	290,825.80	238,257.56	4
5234	Ingresos por Multas, Recargos e Intereses Moratorios Municipales	7,478.57	6,533.19	5
54	Ingresos de No Operación	3,530.64	7,119.68	
541	Intereses	3,530.64	519.68	
5412	Intereses por Depósitos	3,530.64	519.68	6
542	Alquileres	0.00	6,600.00	
5421	Alquileres	0.00	6,600.00	7
55	Donaciones y Transferencias	19,085,509.24	15,165,802.16	
553	Transferencias Corrientes	3,817,101.85	2,940,191.62	
5531	Transferencias Corrientes del Sector Público	3,817,101.85	2,940,191.62	8
554	Transferencias de Capital	15,268,407.39	12,225,610.54	
5541	Transferencias de Capital Recibidas del Sector Público	15,268,407.39	12,225,610.54	9
TOTAL INGRESOS CORRIENTES		20,254,768.72	16,180,145.26	
6	GASTOS			
61	Gastos de Consumo	11,381,888.52	9,600,458.40	
611	Servicios Personales	3,921,665.70	3,237,812.68	
6111	Remuneraciones	3,921,665.70	3,237,812.68	10
612	Servicios no Personales	7,236,310.08	6,184,771.72	
6121	Servicios Básicos	9,016.00	19,524.25	11
6122	Alquileres y Derechos	30,170.00	7,500.00	12
6123	Mantenimiento y Reparación de Bienes	6,830,772.06	5,935,088.00	13
6124	Mantenimiento y Reparación de Maquinaria y Equipo	16,250.00	9,125.00	14
6125	Servicios Técnicos y Profesionales	90,000.00	103,000.00	15
6126	Servicios Comerciales y Financieros	160,840.02	82,534.47	16
6127	Pasajes, Viáticos y otros Gastos de Viaje	99,262.00	28,000.00	17
613	Materiales y Suministros	223,912.74	177,874.00	
6131	Materiales y Suministros	159,976.48	167,568.00	18
6132	Materiales y Suministros Diversos	63,936.26	10,306.00	19
64	Donaciones, Transferencias y Subsidios	4,387,447.18	3,613,218.49	
644	Transferencias de Capital	4,387,447.18	3,613,218.49	
6441	Transferencias de Capital al Sector Público	1,818,911.07	1,367,309.99	20
6443	Transferencias de Capital al Sector Privado	2,568,536.11	2,245,908.50	21
TOTAL GASTOS CORRIENTES		15,769,335.70	13,213,676.89	
71	Cuentas de Cierre			
711	RESUMEN DE INGRESOS Y GASTOS	4,485,433.02	2,966,468.37	

FIRMA:

NOMBRE:

SANTOS FULGENIO PERALTA RAMOS
ALCALDE MUNICIPAL

FIRMA:

NOMBRE:

MARIO ROYALDO PADILLA MATUTE
CONTADOR MUNICIPAL

Filtros Aplicados al Reporte Actual

Fecha Inicial: 01/01/2022

Fecha Final: 31/12/2022

0s+jsj9JmdDGwIHV7PyuICsufCn9cYyokQSR9rQF1COozNEAII/AEO6ar3MBOKR6Dh8N/KM8vwvzGpaqGStmRVmXpft+Z5vI/RzzfFSuTfPEMPf5bOploJbK5m
m+lgpnawrSdgyCZD0WNU65ydEQEuKfR4wHueaE1+rzGBvJl1UME3 PuZJuy1C0kfWby8NB33I2BdNkHK9PuXgoGWcybmBgIeEpJ8S18gJeerE6nbtcmHg==

MUNICIPALIDAD DE GUATA



Honduras, C.A.

GUATA, OLANCHO
EJERCICIO: 2022, CERRADO
USUARIO: EA.HERNANDEZ

Estado de Situación Financiera Comparativo

Al 31 de Diciembre del 2022
(Valores en Lempiras)



Emisión: 23/1/2023
Hora: 09:59 a.m.
Página: 1 de 1

CUENTA CONTABLE	DESCRIPCIÓN	EJERCICIO ACTUAL Diciembre 2022	EJERCICIO ANTERIOR Diciembre 2021	NOTAS
1000	ACTIVO			
1100	Activo Corriente			
1110	Efectivo y Equivalentes	2,834,708.48	1,551,608.21	
1111	Caja	4,435.28	4,435.28	
1112	Bancos	2,830,273.20	1,547,172.93	1
	Total Activo Corriente	2,834,708.48	1,551,608.21	
1200	Activo no Corriente			
1230	Propiedad, Planta y Equipo No Concesionado	20,472,572.61	20,472,572.61	
1231	Tierras y Terrenos	1,870,007.90	1,870,007.90	
1232	Edificios	18,602,564.71	18,602,564.71	
1240	Maquinaria y Equipo	3,495,809.09	3,435,809.09	
1241	Equipos de Oficina	746,556.37	686,556.37	2
1244	Equipos de Transporte	2,721,755.72	2,721,755.72	
1247	Equipos de Informática	27,497.00	27,497.00	
1280	Construcciones	19,550,453.23	14,153,307.05	
1281	Construcciones y Mejoras en Bienes de Dominio Privado	3,110,990.74	2,070,219.64	3
1282	Construcciones y Mejoras en Bienes de Dominio Público	16,439,462.49	12,083,087.41	4
	Total Activo no Corriente	43,518,834.93	38,061,688.75	
	Total ACTIVO	46,353,543.41	39,613,296.96	
3000	PATRIMONIO			
3100	Hacienda Pública			
3140	Resultados	46,353,543.41	39,613,296.96	
3141	Resultados Acumulados de Ejercicios Anteriores	39,743,403.03	30,127,369.68	5
3142	Resultados del Ejercicio	6,610,140.38	9,485,927.28	6
	Total PATRIMONIO	46,353,543.41	39,613,296.96	
	TOTAL PASIVO Y PATRIMONIO	46,353,543.41	39,613,296.96	

FIRMA:

NOMBRE:

LUIS ALFREDO BAQUEDANO
ALCALDE MUNICIPAL
2022-2026
GUATA, OLANCHO

FIRMA:

NOMBRE:

CESAR RAMON HERNANDEZ
CONTADOR MUNICIPAL
GUATA, OLANCHO

Filtros Aplicados al Reporte Actual

Fecha final: 31/12/2022

0s+js/9JmcutZMy12QN+AsaeD5ltbAzzwafW/bnpCrjYK8oeuvhFnAFJDBMF330jMuUNy9+G87AHvXH1AIX2LERQvI/pC5oYkHhkzM6BNX+9LQA5Vg/E5nU+wqZlIkjNHvfu9+MPxj=



GUATA, OLANCHO
EJERCICIO: 2022, CERRADO
USUARIO: EA.HERNANDEZ

Honduras, C.A.

Estado de Rendimiento Financiero Comparativo

Del 01 de Enero Al 31 de Diciembre de 2022

(Valores en Lempiras)



Emisión: 23/01/2023

Hora : 10:03 a.m.

Pagina: 1 de 1

CUENTA CONTABLE	DESCRIPCIÓN	EJERCICIO ACTUAL Diciembre 2022	EJERCICIO ANTERIOR Diciembre 2021	NOTAS
5	INGRESOS			
51	Ingresos Tributarios	444,232.86	397,389.91	
512	Impuestos Gobiernos Locales	444,232.86	397,389.91	
5121	Impuestos Municipales	396,133.36	355,394.85	1
5122	Ingresos por Multas, Recargos e Intereses Moratorios Municipales	48,099.50	41,995.06	2
52	Ingresos no Tributarios	191,276.26	198,369.24	
523	Ingresos no Tributarios de Gobiernos Locales	191,276.26	198,369.24	
5231	Tasas	8,460.00	8,820.00	3
5232	Derechos	180,480.26	187,897.24	4
5234	Ingresos por Multas, Recargos e Intereses Moratorios Municipales	2,336.00	1,652.00	5
54	Ingresos de No Operación	4,776.24	8,040.46	
541	Intereses	4,776.24	8,040.46	
5412	Intereses por Depósitos	4,776.24	8,040.46	6
55	Donaciones y Transferencias	21,196,405.34	21,677,723.01	
553	Transferencias Corrientes	7,870,955.44	3,988,300.74	
5531	Transferencias Corrientes del Sector Público	7,870,955.44	3,988,300.74	7
554	Transferencias de Capital	13,325,449.90	17,689,422.27	
5541	Transferencias de Capital Recibidas del Sector Público	13,325,449.90	17,689,422.27	8
TOTAL INGRESOS CORRIENTES		21,836,690.70	22,281,522.62	
6	GASTOS			
61	Gastos de Consumo	8,941,158.12	9,633,869.69	
611	Servicios Personales	3,538,363.00	1,545,757.18	
6111	Remuneraciones	3,538,363.00	1,545,757.18	9
612	Servicios no Personales	4,886,265.89	7,615,944.50	
6123	Mantenimiento y Reparación de Bienes	4,154,950.53	6,874,615.65	10
6124	Mantenimiento y Reparación de Maquinaria y Equipo	356,107.68	514,396.34	11
6125	Servicios Técnicos y Profesionales	90,000.00	165,000.00	12
6126	Servicios Comerciales y Financieros	75,700.00	2,800.00	13
6127	Pasajes, Viáticos y otros Gastos de Viaje	81,655.68	53,230.51	14
6128	Impuestos, Derechos, Tasas, Gastos Judiciales y Premios	3,000.00	5,902.00	15
6129	Otros Servicios no Personales	124,852.00	0.00	16
613	Materiales y Suministros	516,529.23	472,168.01	
6131	Materiales y Suministros	489,161.66	457,177.01	17
6132	Materiales y Suministros Diversos	27,367.57	14,991.00	18
64	Donaciones, Transferencias y Subsidios	6,285,392.20	3,161,725.65	
643	Transferencias Corrientes	139,537.75	628,587.15	
6433	Transferencias Corrientes al Sector Privado	139,537.75	628,587.15	19
644	Transferencias de Capital	6,145,854.45	2,533,138.50	
6441	Transferencias de Capital al Sector Público	3,048,171.80	2,184,707.00	20
6443	Transferencias de Capital al Sector Privado	3,097,682.65	348,431.50	21
TOTAL GASTOS CORRIENTES		15,226,550.32	12,795,595.34	
71	Cuentas de Cierre			
711	RESUMEN DE INGRESOS Y GASTOS	6,610,140.38	9,485,927.28	

FIRMA:

NOMBRE:

[Firma]
ALFONSO ALEJANDRO BAQUEDANO
ALCALDE MUNICIPAL

FIRMA:

NOMBRE:

[Firma]
CESAR RAMON HERNANDEZ HERNANDEZ
CONTADOR PUBLICO

Filtros Aplicados al Reporte Actual

Fecha Inicial: 01/01/2022

Fecha Final: 31/12/2022

0s+js/9JmcutZMy12QN+AsaeD5ltbAzzwafW/bnpCrjYK8oeuvhFnAFJDBMF330jMuUNy9+G87AHvXH1AIX2LERQvlpC5oWUOJNxiKiHenyAbfP3ZipAewTrNoD2dJ
VWsluBlex+inNRW/TXWCUr+e1UU2a1pBT7wxipitCESf08B5H1Ifs E/BWfHY+Q1TrCVZXJ26WgagqitNirV+NA1nBicJDKK7XVvFNnyIwFvxP8K7e0ATg==

***MUNICIPALIDAD DE
ESQUIPULAS DEL NORTE***



Honduras, C.A.

ESQUIPULAS DEL NORTE, OLANCHO
EJERCICIO: 2022, CERRADO
USUARIO: R.ROSALES



Emisión: 29/1/2023
Hora: 11:02 p.m.
Pagina: 1 de 1

Estado de Situación Financiera Comparativo

Al 31 de Diciembre del 2022

(Valores en Lempiras)

CUENTA CONTABLE	DESCRIPCIÓN	EJERCICIO ACTUAL Diciembre 2022	EJERCICIO ANTERIOR Diciembre 2021	NOTAS
1000	ACTIVO			
1100	Activo Corriente			
1110	Efectivo y Equivalentes	1,424,863.90	234,274.89	
1111	Caja	0.00	163,621.73	1
1112	Bancos	1,424,863.90	70,653.16	2
1130	Cuentas a Cobrar Corrientes	0.00	4,370,593.23	
1132	Transferencias y otras cuentas por Cobrar	0.00	4,370,593.23	3
	Total Activo Corriente	1,424,863.90	4,604,868.12	
1200	Activo no Corriente			
1230	Propiedad, Planta y Equipo No Concesionado	4,654,654.00	4,404,654.00	
1231	Tierras y Terrenos	2,675,000.00	2,425,000.00	4
1232	Edificios	1,665,000.00	1,665,000.00	
1233	Viviendas para el Personal	314,654.00	314,654.00	
1240	Maquinaria y Equipo	543,298.09	543,298.09	
1241	Equipos de Oficina	129,404.00	129,404.00	
1244	Equipos de Transporte	100,000.00	100,000.00	
1246	Equipos de Comunicación	23,313.00	23,313.00	
1247	Equipos de Informática	290,581.09	290,581.09	
1260	Otros Bienes	105,399.97	105,399.97	
1261	Equipo de Hogar/ Alojamiento	105,399.97	105,399.97	
1280	Construcciones	23,297,216.71	14,321,739.36	
1281	Construcciones y Mejoras en Bienes de Dominio Privado	11,597,379.40	10,147,379.40	5
1282	Construcciones y Mejoras en Bienes de Dominio Público	11,699,837.31	4,174,359.96	6
	Total Activo no Corriente	28,600,568.77	19,375,091.42	
	Total ACTIVO	30,025,432.67	23,979,959.54	
2000	PASIVO			
2100	Pasivo Corriente			
2110	Cuentas por Pagar	106,250.00	0.00	
2113	Aportes y Retenciones por Pagar	106,250.00	0.00	7
	Total Pasivo Corriente	106,250.00	0.00	
	Total PASIVO	106,250.00	0.00	
3000	PATRIMONIO			
3100	Hacienda Pública			
3140	Resultados	29,919,182.67	23,979,959.54	
3141	Resultados Acumulados de Ejercicios Anteriores	19,797,433.74	16,942,278.71	8
3142	Resultados del Ejercicio	10,121,748.93	7,037,680.83	9
	Total PATRIMONIO	29,919,182.67	23,979,959.54	
	TOTAL PASIVO Y PATRIMONIO	30,025,432.67	23,979,959.54	

FIRMA:

NOMBRE:



FIRMA:

NOMBRE:



Filtros Aplicados al Reporte Actual

Fecha final: 31/12/2022

0s+js/9JmeyxibLZThQhO9JU60hJnGZ9snWbupUjJlHXCOs*Ebwrm21aBdID2Di6/Kx3KDJwu9pzVeLLzizNkpoy5uBoj8HneaZmvFxbdaOd44L6AylbMk0pyS4z9vlpBdC4jXBQYTs7la8lMw==



ESQUIPULAS DEL NORTE, OLANCHO
EJERCICIO: 2022, CERRADO
USUARIO: R. ROSALES

Honduras, C.A.



Emisión: 29/01/2023

Hora : 11:04 p.m.

Pagina: 1 de 1

Estado de Rendimiento Financiero Comparativo

Del 01 de Enero Al 31 de Diciembre de 2022

(Valores en Lempiras)

CUENTA CONTABLE	DESCRIPCIÓN	EJERCICIO ACTUAL Diciembre 2022	EJERCICIO ANTERIOR Diciembre 2021	NOTAS
5	INGRESOS			
51	Ingresos Tributarios			
512	Impuestos Gobiernos Locales	857,129.37	806,269.84	
5121	Impuestos Municipales	841,493.95	795,079.60	1
5122	Ingresos por Multas, Recargos e Intereses Moratorios Municipales	15,635.42	11,190.24	2
52	Ingresos no Tributarios	375,269.45	380,521.00	
523	Ingresos no Tributarios de Gobiernos Locales	375,269.45	380,521.00	
5232	Derechos	374,669.45	380,521.00	3
5234	Ingresos por Multas, Recargos e Intereses Moratorios Municipales	600.00	0.00	4
53	Ingresos de Operación	25,440.00	17,440.00	
532	Venta de Servicios	25,440.00	17,440.00	
5321	Venta de Servicios	25,440.00	17,440.00	5
54	Ingresos de No Operación	7,082.51	4,246.36	
541	Intereses	7,082.51	4,246.36	
5412	Intereses por Depósitos	7,082.51	4,246.36	6
55	Donaciones y Transferencias	21,817,292.19	13,493,006.88	
553	Transferencias Corrientes	5,526,571.74	2,661,675.56	
5531	Transferencias Corrientes del Sector Público	5,526,571.74	2,661,675.56	7
554	Transferencias de Capital	16,290,720.45	10,831,331.32	
5541	Transferencias de Capital Recibidas del Sector Público	16,290,720.45	10,831,331.32	8
TOTAL INGRESOS CORRIENTES		23,082,213.52	14,701,484.08	
6	GASTOS			
61	Gastos de Consumo	11,279,893.14	5,523,483.27	
611	Servicios Personales	5,810,931.01	3,011,096.80	
6111	Remuneraciones	5,810,931.01	3,011,096.80	9
612	Servicios no Personales	5,424,870.09	2,407,677.47	
6121	Servicios Básicos	44,250.79	0.00	10
6122	Alquileres y Derechos	13,000.00	0.00	11
6123	Mantenimiento y Reparación de Bienes	4,897,155.00	2,080,434.50	12
6124	Mantenimiento y Reparación de Maquinaria y Equipo	9,612.37	97,908.68	13
6125	Servicios Técnicos y Profesionales	45,000.00	90,000.00	14
6126	Servicios Comerciales y Financieros	140,122.04	39,908.49	15
6127	Pasajes, Viáticos y otros Gastos de Viaje	183,380.42	99,425.80	16
6129	Otros Servicios no Personales	92,349.47	0.00	17
613	Materiales y Suministros	44,092.04	104,709.00	
6131	Materiales y Suministros	42,582.04	98,504.10	18
6132	Materiales y Suministros Diversos	1,510.00	6,204.90	19
64	Donaciones, Transferencias y Subsidios	1,680,571.45	2,140,319.98	
644	Transferencias de Capital	1,680,571.45	2,140,319.98	
6441	Transferencias de Capital al Sector Público	688,734.29	432,044.15	20
6443	Transferencias de Capital al Sector Privado	991,837.16	1,708,275.83	21
TOTAL GASTOS CORRIENTES		12,960,464.59	7,663,803.25	
71	Cuentas de Cierre			
711	RESUMEN DE INGRESOS Y GASTOS	10,121,748.93	10,037,680.83	

FIRMA:

NOMBRE:

Luis Alonzo Flores
Luis Alonzo Flores
ALCALDE MUNICIPAL
MUNICIPALIDAD DE ESQUIPULAS DEL NORTE, OLANCHO

FIRMA:

NOMBRE:

Ricardo Rosales Nájera
Ricardo Rosales Nájera
CONTADOR MUNICIPAL
MUNICIPALIDAD DE ESQUIPULAS DEL NORTE, OLANCHO

Filtros Aplicados al Reporte Actual

Fecha Inicial: 01/01/2022

Fecha Final: 31/12/2022

0s+jsj9JmayxxtbLZThO9JU60hJnGZ9snVbupUijJtHXCOs#EbwM21aBiD2Di6Akx3KDjwu9pzVeLLzizNkpoy5uBqj8HneaZmvFzatwo9tr+DUQaoawfcacy2HMa8
538Jxxog7T+X+ri1DxOa2PSEmdwhQ2NMMZLIWgJWOizagq5LI
sF7hIL8Y0ZqSh9jC84PaIK8e36VxUuOLsBvmd1z3SkunMDeKJBQWwDLvsmKZIEzlxVWITWgM/0XNH8MHBm/Rk=

MUNICIPALIDAD DE JANO



OLANCHO
EJERCICIO: 2022, CERRADO
USUARIO: YARITZA.ZUNIGA

Honduras, C.A.



Emisión: 19/1/2023
Hora: 10:18 a.m.
Página: 1 de 1

Estado de Situación Financiera Comparativo

Al 31 de Diciembre del 2022
 (Valores en Lempiras)

CUENTA CONTABLE	DESCRIPCIÓN	EJERCICIO ACTUAL Diciembre 2022	EJERCICIO ANTERIOR Diciembre 2021	NOTAS
1000	ACTIVO			
1100	Activo Corriente			
1110	Efectivo y Equivalentes	517,047.22	2,161,714.14	
1112	Bancos	517,047.22	2,161,714.14	1
1130	Cuentas a Cobrar Corrientes	4,107,389.52	4,107,389.52	
1132	Transferencias y otras cuentas por Cobrar	4,107,389.52	4,107,389.52	
	Total Activo Corriente	4,624,436.74	6,269,103.66	
1200	Activo no Corriente			
1230	Propiedad, Planta y Equipo No Concesionado	3,572,000.00	3,572,000.00	
1231	Tierras y Terrenos	172,000.00	172,000.00	
1232	Edificios	3,400,000.00	3,400,000.00	
1240	Maquinaria y Equipo	1,025,563.10	1,014,813.10	2
1241	Equipos de Oficina	325,238.88	314,488.88	
1242	Equipos Médicos y Sanitarios	150,971.50	150,971.50	
1244	Equipos de Transporte	291,000.00	291,000.00	
1246	Equipos de Comunicación	52,508.00	52,508.00	
1247	Equipos de Informática	195,027.26	195,027.26	
1248	Equipos de Seguridad	10,817.46	10,817.46	
1260	Otros Bienes	115,100.00	115,100.00	
1261	Equipo de Hogar/ Alojamiento	49,600.00	49,600.00	
1265	Herramientas Mayores	65,500.00	65,500.00	
1280	Construcciones	17,977,304.34	13,107,234.84	
1281	Construcciones y Mejoras en Bienes de Dominio Privado	4,466,096.80	2,399,290.55	3
1282	Construcciones y Mejoras en Bienes de Dominio Público	13,511,207.54	10,707,944.29	4
	Total Activo no Corriente	22,689,967.44	17,809,147.94	
	Total ACTIVO	27,314,404.18	24,078,251.60	
3000	PATRIMONIO			
3100	Hacienda Pública			
3140	Resultados			
3141	Resultados Acumulados de Ejercicios Anteriores	24,294,288.70	21,786,124.59	5
3142	Resultados del Ejercicio	3,020,115.48	2,292,127.01	6
	TOTAL PATRIMONIO	27,314,404.18	24,078,251.60	
	TOTAL PASIVO Y PATRIMONIO	27,314,404.18	24,078,251.60	

FIRMA:

NOMBRE:

MARBIN GENSER RIVERA

ALCALDE MUNICIPAL

FIRMA:

NOMBRE:

YARITZA ZUNIGA

CONTADOR MUNICIPAL

Filtros Aplicados al Reporte Actual

Fecha final: 31/12/2022

0s+js/9JmFL6iAPjoeMEeKylldaR/pyj4jhEjBZBLgZcVyFNs1Jg4UJzMcG/e6Jpw/DOdpQjW+AyI9zqphs8nxsVZVB2ODerVHXLDI+gL8mjMib/sonfioQVWh2UxrtldFP2Os1X 91JQ



JANO, OLANCHO
EJERCICIO: 2022, CERRADO
USUARIO: YARITZA.ZUNIGA

Honduras, C.A.



Emisión: 19/01/2023
Hora : 12:14 p.m.
Pagina: 1 de 1

Estado de Rendimiento Financiero Comparativo

Del 01 de Enero Al 31 de Diciembre de 2022

(Valores en Lempiras)

CUENTA CONTABLE	DESCRIPCIÓN	EJERCICIO ACTUAL Diciembre 2022	EJERCICIO ANTERIOR Diciembre 2021	NOTAS
5	INGRESOS			
51	Ingresos Tributarios	690,557.13	778,522.97	
512	Impuestos Gobiernos Locales	690,557.13	778,522.97	
5121	Impuestos Municipales	674,562.73	775,323.64	1
5122	Ingresos por Multas, Recargos e Intereses Moratorios Municipales	15,994.40	3,199.33	2
52	Ingresos no Tributarios	94,079.38	91,862.67	
523	Ingresos no Tributarios de Gobiernos Locales	94,079.38	91,862.67	
5232	Derechos	90,221.65	90,825.45	3
5234	Ingresos por Multas, Recargos e Intereses Moratorios Municipales	3,857.73	1,037.22	4
53	Ingresos de Operación	350.00	650.00	
532	Venta de Servicios	350.00	650.00	
5321	Venta de Servicios	350.00	650.00	5
55	Donaciones y Transferencias	16,331,133.18	17,280,510.83	
553	Transferencias Corrientes	3,266,226.64	3,446,102.58	
5531	Transferencias Corrientes del Sector Público	3,266,226.64	3,446,102.58	6
554	Transferencias de Capital	13,064,906.54	13,834,408.25	
5541	Transferencias de Capital Recibidas del Sector Publico	13,064,906.54	13,834,408.25	7
TOTAL INGRESOS CORRIENTES		17,116,119.69	18,151,546.47	
6	GASTOS			
61	Gastos de Consumo	8,692,399.63	12,029,204.05	
611	Servicios Personales	4,649,783.84	3,249,865.13	
6111	Remuneraciones	4,649,783.84	3,249,865.13	8
612	Servicios no Personales	3,872,480.34	8,347,733.92	
6121	Servicios Básicos	15,476.00	24,639.40	9
6123	Mantenimiento y Reparación de Bienes	3,358,492.00	7,565,830.40	10
6124	Mantenimiento y Reparación de Maquinaria y Equipo	138,556.51	410,234.00	11
6125	Servicios Técnicos y Profesionales	36,000.00	6,500.00	12
6126	Servicios Comerciales y Financieros	65,552.08	91,906.12	13
6127	Pasajes, Viáticos y otros Gastos de Viaje	232,017.00	240,862.00	14
6129	Otros Servicios no Personales	26,386.75	7,762.00	15
613	Materiales y Suministros	170,135.45	431,605.00	
6131	Materiales y Suministros	48,991.45	208,698.00	16
6132	Materiales y Suministros Diversos	121,144.00	222,907.00	17
64	Donaciones, Transferencias y Subsidios	5,403,604.58	3,830,215.41	
644	Transferencias de Capital	5,403,604.58	3,830,215.41	
6441	Transferencias de Capital al Sector Público	1,745,110.04	1,222,026.41	18
6443	Transferencias de Capital al Sector Privado	3,658,494.54	2,608,189.00	19
TOTAL GASTOS CORRIENTES		14,096,004.21	15,859,419.46	
71	Cuentas de Cierre			
711	RESUMEN DE INGRESOS Y GASTOS	3,020,115.48	2,292,127.01	

FIRMA:

NOMBRE:

MARBIN GENSER RUIZ HERRERA
ALCALDE MUNICIPAL

FIRMA:

NOMBRE:

YARITZA LOPEZ ZUNIGA GALVES
CONSEJERO MUNICIPAL

Filtros Aplicados al Reporte Actual

Fecha Inicial: 01/01/2022

Fecha Final: 31/12/2022

0s+jsf9Jmfl6iAPjoeMEekylldaR/pyj4jhEjBZ8LgZcVvFNs1jg4UJzMwC/e6Jpw/DOdpQjW+AyI9zqphs8nxsVZVB2ODdTa6P/BD1IJfIZKrhCtLiQRq935YQBFVIO34a
NCAKj8ICKSZK2KDvE2DmHUuNdv1G3tH/Tip5tLLdmOeePL4 ITXhVgFO3p7dPJHXYX3U2oomkMI7VbUGYrAvwCCoibYxwoSMRr44IPGktc6z7YMA==

MUNICIPALIDAD DE PATUCA



Honduras, C.A.

PATUCA, OLANCHO
EJERCICIO: 2022, CERRADO
USUARIO: LUISA.MONTOYA

Estado de Situación Financiera Comparativo

Al 31 de Diciembre del 2022

(Valores en Lempiras)



Emisión: 29/1/2023
Hora: 07:39 p.m.
Pagina: 1 de 1

CUENTA CONTABLE	DESCRIPCIÓN	EJERCICIO ACTUAL Diciembre 2022	EJERCICIO ANTERIOR Diciembre 2021	NOTAS
1000	ACTIVO			
1100	Activo Corriente			
1110	Efectivo y Equivalentes	1,636,738.98	9,142,277.40	
1112	Bancos	1,636,738.98	9,142,277.40	1
1130	Cuentas a Cobrar Corrientes	0.00	23,602,569.69	
1132	Transferencias y otras cuentas por Cobrar	0.00	23,602,569.69	2
	Total Activo Corriente	1,636,738.98	32,744,847.09	
1200	Activo no Corriente			
1230	Propiedad, Planta y Equipo No Concesionado	3,028,838.23	3,028,838.23	
1231	Tierras y Terrenos	745,000.00	745,000.00	
1232	Edificios	2,283,838.23	2,283,838.23	
1240	Maquinaria y Equipo	10,641,560.11	10,223,537.80	
1241	Equipos de Oficina	2,079,034.93	1,661,012.62	3
1244	Equipos de Transporte	768,893.42	768,893.42	
1245	Equipos de Producción	7,793,631.76	7,793,631.76	
1280	Construcciones	16,214,994.69	6,132,647.12	
1281	Construcciones y Mejoras en Bienes de Dominio Privado	4,062,467.90	2,424,456.37	4
1282	Construcciones y Mejoras en Bienes de Dominio Público	12,152,526.79	3,708,190.75	5
	Total Activo no Corriente	29,885,393.03	19,385,023.15	
	Total ACTIVO	31,522,132.01	52,129,870.24	
3000	PATRIMONIO			
3100	Hacienda Pública			
3140	Resultados	31,522,132.01	52,129,870.24	
3141	Resultados Acumulados de Ejercicios Anteriores	28,574,273.05	52,129,870.24	6
3142	Resultados del Ejercicio	2,947,858.96	0.00	7
	Total PATRIMONIO	31,522,132.01	52,129,870.24	
	TOTAL PASIVO Y PATRIMONIO	31,522,132.01	52,129,870.24	

FIRMA:

ALCALDE
2022-2026

NOMBRE:

JUAN CARLOS COLINDRES ROSALES
ALCALDE MUNICIPAL

FIRMA:

NOMBRE:

LUISA GABRIELA MONTOYA PALMA
CONTADOR MUNICIPAL

Filtros Aplicados al Reporte Actual

Fecha final: 31/12/2022

0s+js/f9Jmd8DVTS3Km+e/C0OWRdTgbF+LJUdNH3WsyKdYMjPadhoH3V+uWyDINZs9Mywc/oi1d6QhEhcOd/v0C1vn6g2XXS+AfiQeFzA/1NIGHW7Nau/oP9B1FEeOhjvIMmRu
N NHPs=



PATUCA, OLANCHO
EJERCICIO: 2022, CERRADO
USUARIO: LUISA.MONTOYA

Honduras, C.A.



SAMI

Emisión: 29/01/2023
Hora : 07:41 p.m.
Pagina: 1 de 1

Estado de Rendimiento Financiero Comparativo

Del 01 de Enero Al 31 de Diciembre de 2022

(Valores en Lempiras)

CUENTA CONTABLE	DESCRIPCION	EJERCICIO ACTUAL Diciembre 2022	EJERCICIO ANTERIOR Diciembre 2021	NOTAS
5	INGRESOS			
51	Ingresos Tributarios	6,780,441.39	0.00	0.00
512	Impuestos Gobiernos Locales	6,780,441.39	0.00	
5121	Impuestos Municipales	6,679,618.36	0.00	1
5122	Ingresos por Multas, Recargos e Intereses Moratorios Municipales	100,823.03	0.00	2
52	Ingresos no Tributarios	2,961,614.20	0.00	
523	Ingresos no Tributarios de Gobiernos Locales	2,961,614.20	0.00	
5231	Tasas	196,394.74	0.00	3
5232	Derechos	2,497,471.62	0.00	4
5234	Ingresos por Multas, Recargos e Intereses Moratorios Municipales	267,747.84	0.00	5
53	Ingresos de Operación	289,189.16	0.00	0.00
532	Venta de Servicios	289,189.16	0.00	
5321	Venta de Servicios	289,189.16	0.00	6
54	Ingresos de No Operación	216,124.68	0.00	0.00
542	Alquileres	216,124.68	0.00	
5421	Alquileres	216,124.68	0.00	7
55	Donaciones y Transferencias	43,029,169.43	0.00	0.00
551	Donaciones Corrientes	100,000.00	0.00	
5513	Donaciones Corrientes del Sector Privado	100,000.00	0.00	8
553	Transferencias Corrientes	8,585,833.89	0.00	
5531	Transferencias Corrientes del Sector Público	8,585,833.89	0.00	9
554	Transferencias de Capital	34,343,335.54	0.00	
5541	Transferencias de Capital Recibidas del Sector Público	34,343,335.54	0.00	10
TOTAL INGRESOS CORRIENTES		53,276,538.86	0.00	0.00
6	GASTOS			
61	Gastos de Consumo	43,415,067.78	0.00	0.00
611	Servicios Personales	11,387,916.91	0.00	
6111	Remuneraciones	11,387,916.91	0.00	11
612	Servicios no Personales	28,425,444.03	0.00	
6121	Servicios Básicos	219,442.28	0.00	12
6123	Mantenimiento y Reparación de Bienes	24,899,991.90	0.00	13
6124	Mantenimiento y Reparación de Maquinaria y Equipo	1,937,470.05	0.00	14
6125	Servicios Técnicos y Profesionales	539,949.32	0.00	15
6126	Servicios Comerciales y Financieros	215,285.38	0.00	16
6127	Pasajes, Viáticos y otros Gastos de Viaje	447,915.10	0.00	17
6129	Otros Servicios no Personales	165,390.00	0.00	18
613	Materiales y Suministros	3,601,706.84	0.00	
6131	Materiales y Suministros	3,382,170.95	0.00	19
6132	Materiales y Suministros Diversos	219,535.89	0.00	20
64	Donaciones, Transferencias y Subsidios	6,913,612.12	0.00	0.00
644	Transferencias de Capital	6,913,612.12	0.00	
6441	Transferencias de Capital al Sector Público	2,020,226.26	0.00	21
6443	Transferencias de Capital al Sector Privado	4,893,385.86	0.00	22
TOTAL GASTOS CORRIENTES		50,328,679.90	0.00	0.00
71	Cuentas de Cierre			
711	RESUMEN DE INGRESOS Y GASTOS	2,947,858.96	0.00	0.00

FIRMA:

NOMBRE:

JUAN COLINDRES
ALCALDE
2022-2026
ALCALDE MUNICIPAL

FIRMA:

NOMBRE:

LUISA GABRIELA MONTOYA PALMA
CONTADOR MUNICIPAL



Filtros Aplicados al Reporte Actual

Fecha Inicial: 01/01/2022

Fecha Final: 31/12/2022

0s+js/j9Jmd8DVTs3Km+e/C0OWRdTgbF+LJUdNH3WsyKdYMjPadhoH3V+uWyDINZs9Mywc/oi1d6QhEhcOd/v0C1vn6g2XXSVAlWP66zNwVq5+0BY9FhwlnQW
MOWTLC2p0+U7SfB4Wiuw4zJEovif7qDurRoJjMgNBTFCcpteok1G1OymGB6
Tz3ifGW2W7b0KszzHLFRWnVsDBbjzkPsFzP7F13Jr9DWwRLtzPru7yCyFIG7bEfRQ==

MUNICIPALIDAD DE SALAMÁ



SALAMÁ, OLANCHO
EJERCICIO: 2022, CERRADO
USUARIO: F.DOMINGUEZ

Honduras, C.A.



Emisión: 27/1/2023
Hora: 12:38 a.m.
Pagina: 1 de 1

Estado de Situación Financiera Comparativo

Al 31 de Diciembre del 2022

(Valores en Lempiras)

CUENTA CONTABLE	DESCRIPCIÓN	EJERCICIO ACTUAL Diciembre 2022	EJERCICIO ANTERIOR Diciembre 2021	NOTAS
1000	ACTIVO			
1100	Activo Corriente			
1110	Efectivo y Equivalentes			
1112	Bancos	1,266,493.87	1,061,913.57	1
	Total Activo Corriente	1,266,493.87	1,061,913.57	
1200	Activo no Corriente			
1230	Propiedad, Planta y Equipo No Concesionado			
1231	Tierras y Terrenos	2,951,000.00	2,951,000.00	
1232	Edificios	4,886,336.27	4,886,336.27	
1240	Maquinaria y Equipo			
1241	Equipos de Oficina	574,532.31	551,273.84	2
1244	Equipos de Transporte	1,226,931.00	1,226,931.00	
1247	Equipos de Informática	73,942.58	11,778.24	3
1260	Otros Bienes			
1261	Equipo de Hogar/ Alojamiento	2,500.00	2,500.00	
1280	Construcciones			
1281	Construcciones y Mejoras en Bienes de Dominio Privado	5,072,987.53	2,256,069.99	4
1282	Construcciones y Mejoras en Bienes de Dominio Público	635,031.72	156,822.93	5
	Total Activo no Corriente	15,423,261.41	12,042,712.27	
	Total ACTIVO	16,689,755.28	13,104,625.84	
3000	PATRIMONIO			
3100	Hacienda Pública			
3140	Resultados			
3141	Resultados Acumulados de Ejercicios Anteriores	13,230,309.68	10,090,987.77	6
3142	Resultados del Ejercicio	3,459,445.60	3,013,638.07	7
	Total PATRIMONIO	16,689,755.28	13,104,625.84	
	TOTAL PASIVO Y PATRIMONIO	16,689,755.28	13,104,625.84	

FIRMA:

NOMBRE:

ALCALDIA MUNICIPAL
ALONCHO
SALAMÁ, OLANCHO, HONDURAS
JUAN JOSE ARGUETA MENOCA
ALCALDE MUNICIPAL

FIRMA:

NOMBRE:

ALCALDIA MUNICIPAL
CONTABILIDAD
SALAMÁ, OLANCHO
FATIMA CRISTELA DOMINGUEZ RAMOS
CONTADOR MUNICIPAL

Filtros Aplicados al Reporte Actual

Fecha final: 31/12/2022

0s+js/9JmdSMB6vzzGr/RUkak2KVP9WUho22AMo3OhfxWOCDeSJOq7HPJhdGgmQ1SQkYrHj+oyVKc/xd1e3LJMsVtG5ddehgaTL11CITEGnU+BZJ1ACISzveORSuO4eAzzF
YbPA=



SALAMÁ, OLANCHO
EJERCICIO: 2022, CERRADO
USUARIO: F.DOMINGUEZ

Honduras, C.A.



Emisión: 27/01/2023

Hora : 12:40 a.m.

Pagina: 1 de 1

Estado de Rendimiento Financiero Comparativo

Del 01 de Enero Al 31 de Diciembre de 2022

(Valores en Lempiras)

CUENTA CONTABLE	DESCRIPCIÓN	EJERCICIO ACTUAL Diciembre 2022	EJERCICIO ANTERIOR Diciembre 2021	NOTAS
5	INGRESOS			
51	Ingresos Tributarios			
512	Impuestos Gobiernos Locales			
5121	Impuestos Municipales	720,072.93	650,302.71	
5122	Ingresos por Multas, Recargos e Intereses Moratorios Municipales	703,010.20	644,518.40	1
		17,062.73	5,784.31	2
52	Ingresos no Tributarios			
523	Ingresos no Tributarios de Gobiernos Locales			
5231	Tasas	370,141.33	457,859.99	
5232	Derechos	37,536.00	30,544.00	3
5234	Ingresos por Multas, Recargos e Intereses Moratorios Municipales	330,581.33	423,710.81	4
		2,024.00	3,605.18	5
53	Ingresos de Operación			
532	Venta de Servicios			
5321	Venta de Servicios	125,656.00	108,061.00	
54	Ingresos de No Operación			
541	Intereses			
5412	Intereses por Depósitos	36,513.88	11,341.68	
55	Donaciones y Transferencias			
553	Transferencias Corrientes			
5531	Transferencias Corrientes del Sector Público	5,187,179.40	5,015,020.34	
554	Transferencias de Capital			
5541	Transferencias de Capital Recibidas del Sector Público	13,938,375.79	11,531,476.64	8
5543	Transferencias de Capital Recibidas del Sector Privado	13,493,227.84	11,531,476.64	9
		445,147.95	0.00	10
	TOTAL INGRESOS CORRIENTES	20,377,939.33	17,774,062.36	
6	GASTOS			
61	Gastos de Consumo			
611	Servicios Personales			
6111	Remuneraciones	9,446,166.17	8,793,964.41	
612	Servicios no Personales			
6121	Servicios Básicos	4,832,118.42	3,982,326.70	11
6122	Mantenimiento y Reparación de Bienes	4,832,118.42	3,982,326.70	12
6123	Mantenimiento y Reparación de Maquinaria y Equipo	4,114,217.31	4,080,555.17	13
6124	Servicios Técnicos y Profesionales	4,593.61	23,089.59	14
6125	Servicios Comerciales y Financieros	3,194,577.05	3,130,444.00	15
6126	Servicios Técnicos y Profesionales	99,615.13	268,443.69	16
6127	Servicios Comerciales y Financieros	83,909.18	142,800.00	17
6128	Pasajes, Viáticos y otros Gastos de Viaje	200,627.34	145,979.89	18
6129	Impuestos, Derechos, Tasas, Gastos Judiciales y Premios	438,500.00	364,800.00	19
613	Otros Servicios no Personales	0.00	4,998.00	20
6131	Materiales y Suministros	92,395.00	0.00	21
6132	Materiales y Suministros	499,830.44	731,082.54	
6133	Materiales y Suministros Diversos	488,360.44	728,982.54	
6134	Materiales y Suministros Diversos	11,470.00	2,100.00	
64	Donaciones, Transferencias y Subsidios			
643	Transferencias Corrientes			
6433	Transferencias Corrientes al Sector Privado	0.00	50,000.00	
644	Transferencias de Capital			
6441	Transferencias de Capital al Sector Público	0.00	50,000.00	22
6443	Transferencias de Capital al Sector Privado	7,472,327.56	5,916,459.88	23
		2,632,521.06	3,196,050.07	24
		4,839,806.50	2,720,409.81	
	TOTAL GASTOS CORRIENTES	16,918,493.73	14,760,424.29	
71	Cuentas de Cierre			
711	RESUMEN DE INGRESOS Y GASTOS			
		3,459,445.60	3,013,638.07	

FIRMA:

NOMBRE:

ALCALDIA MUNICIPAL
SALAMÁ, OLANCHO
JUAN JOSE ARGUETA MENOCA
ALCALDE MUNICIPAL

FIRMA:

NOMBRE:

ALCALDIA MUNICIPAL
SALAMÁ, OLANCHO
FATIMA CRISTELA DOMINGUEZ RAMOS
CONTADOR MUNICIPAL

Filtros Aplicados al Reporte Actual

Fecha Inicial: 01/01/2022

Fecha Final: 31/12/2022

0s+js/9JmdSMB6vzzGrRUKak2KVP8WUho22AMo3OhfxWOCDeSJOg7HPldGgmQ1SQkYrh+oyVKc/xd1e3LJMsVIGdd1ZZQhkoT9o6TMDQFOZq5Xr5OBvn
ej5iLeXC/Fou9rzXUVG7F13JIOYdID37G1WQIETSN02hloK0aaWZ66 H85Y2eMP5TsNY5m5I9ITV1IDHX5YcPcMaNLUAgw8yIQSZSrLoJqhQzKBj1YucG3w==

MUNICIPALIDAD DE MANTO



MANTO, OLANCHO
EJERCICIO: 2022, CERRADO
USUARIO: NELSON.MUNGUÍA

Estado de Situación Financiera Comparativo

Honduras, C.A.

Al 31 de Diciembre del 2022

(Valores en Lempiras)



Emisión: 30/1/2023

Hora: 05:49 a.m.

Pagina: 1 de 1

CUENTA CONTABLE	DESCRIPCIÓN	EJERCICIO ACTUAL Diciembre 2022	EJERCICIO ANTERIOR Diciembre 2021	NOTAS
1000	ACTIVO			
1100	Activo Corriente			
1110	Efectivo y Equivalentes	120,896.73	58,317.64	
1112	Bancos	120,896.73	58,317.64	1
	Total Activo Corriente	120,896.73	58,317.64	
1200	Activo no Corriente			
1230	Propiedad, Planta y Equipo No Concesionado	2,746,823.00	2,746,823.00	
1231	Tierras y Terrenos	400,000.00	400,000.00	
1232	Edificios	1,030,000.00	1,030,000.00	
1233	Viviendas para el Personal	1,316,823.00	1,316,823.00	
1240	Maquinaria y Equipo	2,485,810.01	2,431,788.04	
1241	Equipos de Oficina	625,521.37	571,499.40	2
1242	Equipos Médicos y Sanitarios	171,100.00	171,100.00	
1243	Equipos Educativos y Recreativos	350.00	350.00	
1244	Equipos de Transporte	1,407,261.69	1,407,261.69	
1245	Equipos de Producción	51,526.95	51,526.95	
1246	Equipos de Comunicación	45,500.00	45,500.00	
1247	Equipos de Informática	184,550.00	184,550.00	
1260	Otros Bienes	7,978.00	7,978.00	
1261	Equipo de Hogar/ Alojamiento	7,978.00	7,978.00	
1270	Bienes en Dominio Público	224,658.75	224,658.75	
1274	Carreteras, Calles y Puentes	224,658.75	224,658.75	
1280	Construcciones	28,883,579.61	17,759,585.62	
1281	Construcciones y Mejoras en Bienes de Dominio Privado	6,131,867.32	497,244.11	3
1282	Construcciones y Mejoras en Bienes de Dominio Público	22,751,712.29	17,262,341.51	4
	Total Activo no Corriente	34,348,849.37	23,170,833.41	
	Total ACTIVO	34,469,746.10	23,229,151.05	
3000	PATRIMONIO			
3100	Hacienda Pública			
3140	Resultados	34,469,746.10	23,229,151.05	
3141	Resultados Acumulados de Ejercicios Anteriores	23,560,764.26	19,374,885.59	5
3142	Resultados del Ejercicio	10,908,981.84	3,854,265.46	6
	Total PATRIMONIO	34,469,746.10	23,229,151.05	
	TOTAL PASIVO Y PATRIMONIO	34,469,746.10	23,229,151.05	

FIRMA:

NOMBRE:

JOSE LUIS CHIRINOS MARTINEZ
ALCALDE MUNICIPAL



FIRMA:

NOMBRE:

NELSON MANUEL MUNGUÍA ZELAYA
CONTADOR MUNICIPAL



Filtros Aplicados al Reporte Actual

Fecha final: 31/12/2022

0s+js/9JmeK+CjVnUTvn4oVWh/LAuMSm2jjerCE584m6y10b0pKAYu8XASa4z87ols/7KqYu8pTEGuVPbQlaKasYRtpNoDilpPvm8Ms+Y13EjZrVg5ABLbCrXsAGx2OP1IOHnb7aYY=



MANTO, OLANCHO
EJERCICIO: 2022, CERRADO
USUARIO: NELSON.MUNGUIA

Honduras, C.A.



SAMI

Emisión: 30/01/2023

Hora : 05:51 a.m.

Página: 1 de 1

Estado de Rendimiento Financiero Comparativo

Del 01 de Enero Al 31 de Diciembre de 2022

(Valores en Lempiras)

CUENTA CONTABLE	DESCRIPCIÓN	EJERCICIO ACTUAL Diciembre 2022	EJERCICIO ANTERIOR Diciembre 2021	NOTAS
5	INGRESOS			
51	Ingresos Tributarios			
512	Impuestos Gobiernos Locales			
5121	Impuestos Municipales	885,916.08	703,272.21	
5122	Ingresos por Multas, Recargos e Intereses Moratorios Municipales	787,756.76	687,121.21	1
52	Ingresos no Tributarios			
523	Ingresos no Tributarios de Gobiernos Locales			
5231	Tasas	98,159.32	16,151.00	2
5232	Derechos	320,648.99	421,802.98	
5234	Ingresos por Multas, Recargos e Intereses Moratorios Municipales	1,400.00	1,400.00	
53	Ingresos de Operación			
532	Venta de Servicios			
5321	Venta de Servicios	315,499.08	415,218.98	3
55	Donaciones y Transferencias			
553	Transferencias Corrientes			
5531	Transferencias Corrientes del Sector Público	3,749.91	5,184.00	4
554	Transferencias de Capital			
5541	Transferencias de Capital Recibidas del Sector Público	12,400.00	6,700.00	
	TOTAL INGRESOS CORRIENTES	19,321,958.78	10,449,381.40	
6	GASTOS			
61	Gastos de Consumo			
611	Servicios Personales			
6111	Remuneraciones	3,824,391.77	2,044,494.67	
612	Servicios no Personales			
6121	Servicios Básicos	15,497,567.01	8,404,886.73	7
6122	Alquileres y Derechos	20,540,923.85	11,581,156.59	
6123	Mantenimiento y Reparación de Bienes	5,877,628.59	2,342,899.34	
6124	Mantenimiento y Reparación de Maquinaria y Equipo	3,528,224.52	1,770,995.60	8
6125	Servicios Técnicos y Profesionales	2,009,437.77	435,420.64	
6126	Servicios Comerciales y Financieros	30,437.86	16,570.80	9
6127	Pasajes, Viáticos y otros Gastos de Viaje	13,081.25	43,000.00	10
6129	Otros Servicios no Personales	1,125,854.87	164,038.19	11
613	Materiales y Suministros			
6131	Materiales y Suministros	374,291.97	32,811.00	12
6132	Materiales y Suministros Diversos	9,500.00	0.00	13
64	Donaciones, Transferencias y Subsidios			
644	Transferencias de Capital			
6441	Transferencias de Capital al Sector Público	142,378.02	94,044.18	14
6443	Transferencias de Capital al Sector Privado	172,915.00	72,375.47	15
	TOTAL GASTOS CORRIENTES	9,631,942.01	7,726,891.13	
71	Cuentas de Cierre			
711	RESUMEN DE INGRESOS Y GASTOS			
		10,908,981.84	3,854,265.46	

FIRMA:

NOMBRE:

JOSE LUIS CHIRINOS MARTINEZ
ALCALDE MUNICIPAL

FIRMA:

NOMBRE:

NELSON MANUEL MUNGUIA ZELAYA
CONTADOR MUNICIPAL

Filtros Aplicados al Reporte Actual

Fecha Inicial: 01/01/2022

Fecha Final: 31/12/2022

Os+js/9JmeK+CjVmUTvn4oVh/LAuMSm2jjerCE584m6y10b0pKAYu8XASa4z87ols/7KqYu8pTEGuVPbQlAKasYRtpNoDiieG47hLEZqlbhmLvIUPj5kkDktTPZwu/yu
icZ1LRoerZW4WOsj11D74GeYBvhrh9fOIYVSa5e2NF3aZZOSR XopyOZ/bQPhxCL00Qy9I4P5WkZATR2C5plhKnmf5VbyL0mZvGG9AbQTrpqlEPiGUA==

***MUNICIPALIDAD DE SAN
ESTEBAN***



SAN ESTEBAN, OLANCHO
EJERCICIO: 2022, CERRADO
USUARIO: M.MALDONADO

Honduras, C.A.



Emisión: 30/1/2023

Hora: 10:01 a.m.

Pagina: 1 de 1

Estado de Situación Financiera Comparativo

Al 31 de Diciembre del 2022

(Valores en Lempiras)

CUENTA CONTABLE	DESCRIPCIÓN	EJERCICIO ACTUAL Diciembre 2022	EJERCICIO ANTERIOR Diciembre 2021	NOTAS
1000	ACTIVO			
1100	Activo Corriente			
1110	Efectivo y Equivalentes	2,988,084.70	131,769.91	
1112	Bancos	2,988,084.70	131,769.91	1
	Total Activo Corriente	2,988,084.70	131,769.91	
1200	Activo no Corriente			
1230	Propiedad, Planta y Equipo No Concesionado	10,805,978.86	10,228,925.63	
1231	Tierras y Terrenos	3,928,596.01	3,928,596.01	
1232	Edificios	2,600,000.00	2,600,000.00	
1233	Viviendas para el Personal	4,277,382.85	3,700,329.62	2
1240	Maquinaria y Equipo	9,525,367.24	7,386,890.46	
1241	Equipos de Oficina	856,555.47	691,172.44	3
1243	Equipos Educativos y Recreativos	66,000.00	66,000.00	
1244	Equipos de Transporte	429,000.00	429,000.00	
1245	Equipos de Producción	7,764,130.71	5,791,036.96	4
1246	Equipos de Comunicación	80,364.27	80,364.27	
1247	Equipos de Informática	329,316.79	329,316.79	
1260	Otros Bienes	9,108.95	9,108.95	
1261	Equipo de Hogar/ Alojamiento	9,108.95	9,108.95	
1280	Construcciones	66,050,961.25	55,789,347.47	
1281	Construcciones y Mejoras en Bienes de Dominio Privado	34,718,328.00	29,117,260.82	5
1282	Construcciones y Mejoras en Bienes de Dominio Público	31,332,633.25	26,672,086.65	6
	Total Activo no Corriente	86,391,416.30	73,414,272.51	
	Total ACTIVO	89,379,501.00	73,546,042.42	
2000	PASIVO			
2100	Pasivo Corriente			
2110	Cuentas por Pagar	2,800.00	2,800.00	
2111	Cuentas por Pagar	2,800.00	2,800.00	
	Total Pasivo Corriente	2,800.00	2,800.00	
	Total PASIVO	2,800.00	2,800.00	
3000	PATRIMONIO			
3100	Hacienda Pública			
3140	Resultados	89,376,701.00	73,543,242.42	
3141	Resultados Acumulados de Ejercicios Anteriores	75,131,351.93	60,801,966.52	7
3142	Resultados del Ejercicio	14,245,349.07	12,741,275.90	8
	Total PATRIMONIO	89,376,701.00	73,543,242.42	
	TOTAL PASIVO Y PATRIMONIO	89,379,501.00	73,546,042.42	

FIRMA:

NOMBRE:

MIGUEL EDUARDO MENDEZ PAZ
ALCALDE MUNICIPAL

FIRMA:

NOMBRE:

MARIA JOSE MALDONADO GUTIERREZ
CONTADOR MUNICIPAL

Filtros Aplicados al Reporte Actual

Fecha final: 31/12/2022

0s+js/j9Jmdl6qwY8+0wcQRXsInOyueKOSGM/ki8ENTUReCiEuQWjn9m0WlI2Yulja9XLZQT3jbJ3nPgoGg+8tqgeQkeRkxG5//mPqn3/sSdUo6QQe6OcWxvjZAVRe/ojuzww zHgg=



SAN ESTEBAN, OLANCHO
EJERCICIO: 2022, CERRADO
USUARIO: M.MALDONADO



Emisión: 30/01/2023

Hora : 10:03 a.m.

Pagina: 1 de 1

Honduras, C.A.

Estado de Rendimiento Financiero Comparativo

Del 01 de Enero Al 31 de Diciembre de 2022

(Valores en Lempiras)

CUENTA CONTABLE	DESCRIPCIÓN	EJERCICIO ACTUAL Diciembre 2022	EJERCICIO ANTERIOR Diciembre 2021	NOTAS
5	INGRESOS			
51	Ingresos Tributarios	5,897,649.53	4,669,608.20	
512	Impuestos Gobiernos Locales	5,897,649.53	4,669,608.20	
5121	Impuestos Municipales	5,510,637.82	4,549,209.26	1
5122	Ingresos por Multas, Recargos e Intereses Moratorios Municipales	387,011.71	120,398.94	2
52	Ingresos no Tributarios	2,685,157.93	2,356,871.24	
523	Ingresos no Tributarios de Gobiernos Locales	2,685,157.93	2,356,871.24	
5231	Tasas	44,814.00	56,718.70	3
5232	Derechos	2,605,889.37	2,267,797.41	4
5234	Ingresos por Multas, Recargos e Intereses Moratorios Municipales	34,454.56	32,355.13	5
53	Ingresos de Operación	182,324.00	80,632.00	
532	Venta de Servicios	182,324.00	80,632.00	
5321	Venta de Servicios	182,324.00	80,632.00	6
54	Ingresos de No Operación	10,500.00	12,000.00	
542	Alquileres	10,500.00	12,000.00	
5421	Alquileres	10,500.00	12,000.00	7
55	Donaciones y Transferencias	22,363,355.44	20,275,933.68	
551	Donaciones Corrientes	175,000.00	0.00	
5511	Donaciones Corrientes del Sector Público	175,000.00	0.00	8
553	Transferencias Corrientes	4,437,671.14	3,836,654.12	
5531	Transferencias Corrientes del Sector Público	4,437,671.14	3,836,654.12	9
554	Transferencias de Capital	17,750,684.30	16,439,279.56	
5541	Transferencias de Capital Recibidas del Sector Público	17,750,684.30	16,439,279.56	10
TOTAL INGRESOS CORRIENTES		31,138,986.90	27,395,045.12	
6	GASTOS			
61	Gastos de Consumo	11,076,018.38	7,936,168.69	
611	Servicios Personales	7,311,038.64	5,901,880.98	
6111	Remuneraciones	7,311,038.64	5,901,880.98	11
612	Servicios no Personales	3,103,111.25	1,533,248.21	
6121	Servicios Básicos	104,491.69	71,002.75	12
6122	Alquileres y Derechos	449,850.00	446,150.00	13
6123	Mantenimiento y Reparación de Bienes	1,823,462.30	480,927.87	14
6124	Mantenimiento y Reparación de Maquinaria y Equipo	209,136.50	163,243.16	15
6125	Servicios Técnicos y Profesionales	6,325.00	17,500.00	16
6126	Servicios Comerciales y Financieros	107,767.50	63,985.96	17
6127	Pasajes, Viáticos y otros Gastos de Viaje	209,573.76	144,338.47	18
6129	Otros Servicios no Personales	192,504.50	146,100.00	19
613	Materiales y Suministros	661,868.49	501,039.50	
6131	Materiales y Suministros	543,971.39	399,440.50	20
6132	Materiales y Suministros Diversos	117,897.10	101,599.00	21
64	Donaciones, Transferencias y Subsidios	5,817,619.45	6,717,600.53	
643	Transferencias Corrientes	377,847.00	456,096.36	
6433	Transferencias Corrientes al Sector Privado	377,847.00	456,096.36	22
644	Transferencias de Capital	5,439,772.45	6,261,504.17	
6441	Transferencias de Capital al Sector Público	3,249,972.36	2,357,090.71	23
6443	Transferencias de Capital al Sector Privado	2,189,800.09	3,904,413.46	24
TOTAL GASTOS CORRIENTES		16,893,637.83	14,653,769.22	
71	Cuentas de Cierre			
711	RESUMEN DE INGRESOS Y GASTOS	14,245,349.07	12,741,275.90	

FIRMA:

NOMBRE:

MIGUEL EDUARDO MENDEZ PAZ

ALCALDE MUNICIPAL

FIRMA:

NOMBRE:

MARIA JOSE MALDONADO GUTIERREZ

CONTADOR MUNICIPAL

Filtros Aplicados al Reporte Actual

Fecha Inicial: 01/01/2022

Fecha Final: 31/12/2022

0s+js/f9Jmdl6qwY8+0wcQRXslNOyueKOSGM/kl8ENTUReCiEuQWjn9m0wll2Yulja9XLZQt3jbJ3nPgoGg+8tqgeQkeRkx/GEWM6FI5TVmdLt+xxzhVOMXXL9GNQz

MJZYy/gSxihuugcW+qEhSFaWjIA78OST5QEs07ocalt9EbNZ6iXlYZ

EeVWT4AWjXh6k2IDUWleqyUpokITbkLzs/suj3IR47SZQcFeFTsU7BP2cnK1YGAYhLlP3BIYxh

***MUNICIPALIDAD DE SAN
FRANCISCO DE BECERRA***



SAN FRANCISCO DE BECERRA, OLANCHO
EJERCICIO: 2022, CERRADO
USUARIO: GLORIA.MATUTE

Honduras, C.A.



Emisión: 28/1/2023
Hora: 09:10 a.m.
Pagina: 1 de 1

Estado de Situación Financiera Comparativo

Al 31 de Diciembre del 2022

(Valores en Lempiras)

CUENTA CONTABLE	DESCRIPCIÓN	EJERCICIO ACTUAL Diciembre 2022	EJERCICIO ANTERIOR Diciembre 2021	NOTAS
1000	ACTIVO			
1100	Activo Corriente			
1110	Efectivo y Equivalentes	1,447,857.49	598,051.72	
1111	Caja	104,111.32	104,111.32	
1112	Bancos	1,343,746.17	493,940.40	1
1150	Inventarios	20,804.03	20,804.03	
1151	Bienes Inventariables	20,804.03	20,804.03	
	Total Activo Corriente	1,468,661.52	618,855.75	
1200	Activo no Corriente			
1230	Propiedad, Planta y Equipo No Concesionado	3,700,000.00	3,700,000.00	
1231	Tierras y Terrenos	700,000.00	700,000.00	
1232	Edificios	3,000,000.00	3,000,000.00	
1240	Maquinaria y Equipo	4,566,585.63	4,425,351.20	
1241	Equipos de Oficina	425,566.16	422,866.16	2
1243	Equipos Educativos y Recreativos	14,596.00	14,596.00	
1244	Equipos de Transporte	1,269,168.41	1,239,919.98	3
1245	Equipos de Producción	2,218,133.56	2,128,529.56	4
1246	Equipos de Comunicación	49,275.91	49,275.91	
1247	Equipos de Informática	577,243.31	557,561.31	5
1248	Equipos de Seguridad	12,602.28	12,602.28	
1260	Otros Bienes	233,667.00	233,667.00	
1261	Equipo de Hogar/ Alojamiento	123,215.00	123,215.00	
1265	Herramientas Mayores	110,452.00	110,452.00	
1280	Construcciones	29,607,781.04	21,417,781.49	
1281	Construcciones y Mejoras en Bienes de Dominio Privado	12,315,765.38	8,908,408.02	6
1282	Construcciones y Mejoras en Bienes de Dominio Público	17,292,015.66	12,509,373.47	7
	Total Activo no Corriente	38,108,033.67	29,776,799.69	
	Total ACTIVO	39,576,695.19	30,395,655.44	
3000	PATRIMONIO			
3100	Hacienda Pública			
3140	Resultados	39,576,695.19	30,395,655.44	
3141	Resultados Acumulados de Ejercicios Anteriores	30,947,795.80	21,699,265.34	8
3142	Resultados del Ejercicio	8,628,899.39	8,696,390.10	9
	Total PATRIMONIO	39,576,695.19	30,395,655.44	
	TOTAL PASIVO Y PATRIMONIO	39,576,695.19	30,395,655.44	

FIRMA:

NOMBRE:

RUBEN ARMANDO LOPEZ RODRIGUEZ
ALCALDE MUNICIPAL



FIRMA:

NOMBRE:

GLORIA ESPERANZA MATUTE MARTINEZ
CONTADOR MUNICIPAL



Filtros Aplicados al Reporte Actual

Fecha final: 31/12/2022

0s+js/j9JmdJ9kYXHkTtXLGcT+YJaqnZgykaM8jo1ffxrjsekhdhNQ7qtXT9W7FDxB5e6yiG20EBgeVezkj4GY3oWslG2h/DIs80/Sy7sdnXHXURQQ13jKaPOs0CuhidRzWwRu
gyfya2dITbedolDbRybODMcjy



SAN FRANCISCO DE BECERRA, OLANCHO
EJERCICIO: 2022, CERRADO
USUARIO: GLORIA.MATUTE



Emisión: 28/01/2023

Hora : 09:11 a.m.

Pagina: 1 de 1

Estado de Rendimiento Financiero Comparativo

Honduras, C.A.

Del 01 de Enero Al 31 de Diciembre de 2022


(Valores en Lempiras)

CUENTA CONTABLE	DESCRIPCIÓN	EJERCICIO ACTUAL Diciembre 2022	EJERCICIO ANTERIOR Diciembre 2021	NOTAS
5	INGRESOS			
51	Ingresos Tributarios	1,589,433.87	1,601,629.78	
512	Impuestos Gobiernos Locales	1,589,433.87	1,601,629.78	
5121	Impuestos Municipales	1,511,511.21	1,557,369.39	1
5122	Ingresos por Multas, Recargos e Intereses Moratorios Municipales	77,922.66	44,260.39	2
52	Ingresos no Tributarios	784,183.57	806,511.92	
521	Impuestos Indirectos	6,402.00	0.00	
5216	Otros no Tributarios	6,402.00	0.00	3
523	Ingresos no Tributarios de Gobiernos Locales	777,781.57	806,511.92	
5231	Tasas	138,025.00	61,155.00	4
5232	Derechos	622,652.33	729,720.88	5
5234	Ingresos por Multas, Recargos e Intereses Moratorios Municipales	17,104.24	15,636.04	6
53	Ingresos de Operación	259,132.00	470,950.00	
532	Venta de Servicios	259,132.00	470,950.00	
5321	Venta de Servicios	259,132.00	470,950.00	7
54	Ingresos de No Operación	11,800.00	19,800.00	
542	Alquileres	11,800.00	19,800.00	
5421	Alquileres	11,800.00	19,800.00	8
55	Donaciones y Transferencias	20,942,178.29	20,532,745.39	
553	Transferencias Corrientes	5,120,540.43	3,778,709.50	
5531	Transferencias Corrientes del Sector Público	3,845,347.54	3,778,709.50	9
5532	Transferencias Corrientes del Sector Externo	1,275,192.89	0.00	10
554	Transferencias de Capital	15,821,637.86	16,754,035.89	
5541	Transferencias de Capital Recibidas del Sector Publico	15,381,389.91	16,754,035.89	11
5542	Transferencias de Capital Recibidas del Sector Externo	440,247.95	0.00	12
TOTAL INGRESOS CORRIENTES		23,586,727.73	23,431,637.09	
6	GASTOS			
61	Gastos de Consumo	9,358,895.98	11,844,838.18	
611	Servicios Personales	5,390,836.70	4,535,302.02	
6111	Remuneraciones	5,390,836.70	4,535,302.02	13
612	Servicios no Personales	3,598,928.58	7,037,600.38	
6121	Servicios Básicos	89,956.85	31,488.31	14
6122	Alquileres y Derechos	107,925.00	66,200.00	15
6123	Mantenimiento y Reparación de Bienes	2,914,583.84	6,507,725.12	16
6124	Mantenimiento y Reparación de Maquinaria y Equipo	44,309.00	52,667.47	17
6125	Servicios Técnicos y Profesionales	76,006.86	110,750.00	18
6126	Servicios Comerciales y Financieros	50,116.63	28,506.51	19
6127	Pasajes, Viáticos y otros Gastos de Viaje	316,030.40	240,262.97	20
613	Materiales y Suministros	369,130.70	271,935.78	
6131	Materiales y Suministros	328,462.15	220,255.97	21
6132	Materiales y Suministros Diversos	40,668.55	51,679.81	22
64	Donaciones, Transferencias y Subsidios	5,598,932.36	2,890,408.81	
644	Transferencias de Capital	5,598,932.36	2,890,408.81	
6441	Transferencias de Capital al Sector Público	3,035,711.05	1,053,938.21	23
6443	Transferencias de Capital al Sector Privado	2,563,221.31	1,836,470.60	24
TOTAL GASTOS CORRIENTES		14,957,828.34	14,735,246.99	
71	Cuentas de Cierre			
711	RESUMEN DE INGRESOS Y GASTOS	8,628,899.39	8,696,390.10	

FIRMA:

NOMBRE:

RUBEN ARMANDO LOPEZ RODAS
ALCALDE MUNICIPAL



FIRMA:

NOMBRE:

GLORIA ESPERANZA MATUTE MARTINEZ
CONTADOR MUNICIPAL



Filtros Aplicados al Reporte Actual

Fecha Inicial: 01/01/2022

Fecha Final: 31/12/2022

0s+js/j9JmdJ9kYXHkTtLGCt+YJaqnZgvkaM8jo1ffxjsekhhdNQ7qtXT9W7TFDxB5e6yiG20EBgeVezkj4GY3oWslG2h/Dls80/Sy7sdxHXURQQ13iAv130kUCThzFk
JgvTfIGStymPaNwlv9vNUWRJ5plWoagJ1AzMGmoso4RlksJzC
CGxI8kDlJNTu1XASaTlq6wqMPeULEn0TbXNikkzYK2X4OcF5xcRds3h8F1VwQMUIId7i3NZuYPJp128QEY/8g6l0=

***MUNICIPALIDAD DE SAN
FRANCISCO DE LA PAZ***



SAN FRANCISCO DE LA PAZ, OLANCHO
EJERCICIO: 2022, CERRADO
USUARIO: HGUIFARRO

Honduras, C.A.



Emisión: 24/1/2023
Hora: 01:06 p.m.
Página: 1 de 1

Estado de Situación Financiera Comparativo

Al 31 de Diciembre del 2022
(Valores en Lempiras)

CUENTA CONTABLE	DESCRIPCIÓN	EJERCICIO ACTUAL Diciembre 2022	EJERCICIO ANTERIOR Diciembre 2021	NOTAS
1000	ACTIVO			
1100	Activo Corriente			
1110	Efectivo y Equivalentes	1,108,013.33	1,392,773.61	
1112	Bancos	1,108,013.33	1,392,773.61	1
1130	Cuentas a Cobrar Corrientes	0.00	2,950,095.78	
1132	Transferencias y otras cuentas por Cobrar	0.00	2,950,095.78	2
	Total Activo Corriente	1,108,013.33	4,342,869.39	
1200	Activo no Corriente			
1230	Propiedad, Planta y Equipo No Concesionado	9,174,130.57	9,174,130.57	
1231	Tierras y Terrenos	395,200.00	395,200.00	
1232	Edificios	8,778,930.57	8,778,930.57	
1240	Maquinaria y Equipo	2,297,565.72	2,032,947.64	
1241	Equipos de Oficina	567,959.27	380,941.19	3
1244	Equipos de Transporte	1,268,871.45	1,191,271.45	4
1245	Equipos de Producción	353,500.00	353,500.00	
1246	Equipos de Comunicación	15,130.00	15,130.00	
1247	Equipos de Informática	92,105.00	92,105.00	
1260	Otros Bienes	37,973.75	37,973.75	
1261	Equipo de Hogar/ Alojamiento	37,973.75	37,973.75	
1280	Construcciones	47,951,614.95	39,244,233.90	
1281	Construcciones y Mejoras en Bienes de Dominio Privado	14,795,068.08	10,350,299.13	5
1282	Construcciones y Mejoras en Bienes de Dominio Público	33,156,546.87	28,893,934.77	6
	Total Activo no Corriente	59,461,284.99	50,489,285.86	
	Total ACTIVO	60,569,298.32	54,832,155.25	
2000	PASIVO			
2100	Pasivo Corriente			
2110	Cuentas por Pagar	1,029,584.65	864,797.72	
2111	Cuentas por Pagar	878,222.67	864,797.72	7
2113	Aportes y Retenciones por Pagar	151,361.98	0.00	8
	Total Pasivo Corriente	1,029,584.65	864,797.72	
	Total PASIVO	1,029,584.65	864,797.72	
3000	PATRIMONIO			
3100	Hacienda Pública			
3140	Resultados	59,539,713.67	53,967,357.53	
3141	Resultados Acumulados de Ejercicios Anteriores	51,258,343.74	42,900,135.76	9
3142	Resultados del Ejercicio	8,281,369.93	11,067,221.77	10
	Total PATRIMONIO	59,539,713.67	53,967,357.53	
	TOTAL PASIVO Y PATRIMONIO	60,569,298.32	54,832,155.25	

FIRMA:

NOMBRE:

JOSE MANUEL MATUTE ACOSTA
ALCALDE MUNICIPAL

FIRMA:

NOMBRE:

CONSUELO GISELL DUARTE
CONTADOR MUNICIPAL

Filtros Aplicados al Reporte Actual

Fecha final: 31/12/2022

0s+js/j9JmdJ9kYXHdTxLGcT+YJaqnZZjzQpcBFC3Q1J86rNRiK3sGHCzDpaVaaLPpO6BNtwGJoLXXKVVZ1NTPkqNE0HTcKSOABvwoKgQmVSD+LZC2Q3CUOXx8708Av0w2
Jw9LTThQwdNFQ+xd0DA==



SAN FRANCISCO DE LA PAZ, OLANCHO
EJERCICIO: 2022, CERRADO
USUARIO: HGUIFARRO

Honduras, C.A.



Emisión: 24/01/2023

Hora : 03:26 p.m.

Pagina: 1 de 1

Estado de Rendimiento Financiero Comparativo

Del 01 de Enero Al 31 de Diciembre de 2022

(Valores en Lempiras)

CUENTA CONTABLE	DESCRIPCIÓN	EJERCICIO ACTUAL Diciembre 2022	EJERCICIO ANTERIOR Diciembre 2021	NOTAS
5	INGRESOS			
51	Ingresos Tributarios			
512	Impuestos Gobiernos Locales			
5121	Impuestos Municipales	3,807,694.78	1,521,208.50	
5122	Ingresos por Multas, Recargos e Intereses Moratorios Municipales	3,736,472.67	1,505,024.67	1
52	Ingresos no Tributarios			
523	Ingresos no Tributarios de Gobiernos Locales	71,222.11	16,183.83	2
5231	Tasas			
5232	Derechos	1,791,591.31	2,461,813.09	
5234	Ingresos por Multas, Recargos e Intereses Moratorios Municipales	178,765.90	177,612.00	3
53	Ingresos de Operación			
532	Venta de Servicios	1,299,145.62	2,281,931.49	4
5321	Venta de Servicios	313,679.79	2,269.60	5
54	Ingresos de No Operación			
541	Intereses	169,713.84	140,260.00	
5412	Intereses por Depósitos	169,713.84	140,260.00	6
542	Alquileres			
5421	Alquileres	66,306.00	32,690.00	
55	Donaciones y Transferencias			
553	Transferencias Corrientes	19,095,640.68	20,935,783.83	
5531	Transferencias Corrientes del Sector Público	3,819,128.16	4,083,468.92	9
554	Transferencias de Capital	15,276,512.52	16,852,314.91	10
5541	Transferencias de Capital Recibidas del Sector Público	15,276,512.52	16,852,314.91	
TOTAL INGRESOS CORRIENTES		24,930,946.61	25,091,755.42	
6	GASTOS			
61	Gastos de Consumo			
611	Servicios Personales			
6111	Remuneraciones	5,372,167.38	4,616,784.33	11
612	Servicios no Personales			
6121	Servicios Básicos	5,372,167.38	2,710,782.09	
6122	Alquileres y Derechos	3,368,775.58	53,592.64	12
6123	Mantenimiento y Reparación de Bienes	59,719.74	7,195.00	13
6124	Mantenimiento y Reparación de Maquinaria y Equipo	15,000.00	2,372,764.55	14
6125	Servicios Técnicos y Profesionales	135,000.00	4,981.50	15
6126	Servicios Comerciales y Financieros	169,385.00	47,000.00	16
6127	Pasajes, Viáticos y otros Gastos de Viaje	208,694.84	184,254.40	17
613	Materiales y Suministros			
6131	Materiales y Suministros	99,778.00	40,994.00	18
6132	Materiales y Suministros Diversos	270,623.20	439,957.93	
64	Donaciones, Transferencias y Subsidios			
644	Transferencias de Capital	36,988.00	42,984.50	20
6441	Transferencias de Capital al Sector Público	7,638,010.52	6,257,009.30	
6443	Transferencias de Capital al Sector Privado	7,638,010.52	6,257,009.30	
TOTAL GASTOS CORRIENTES		16,649,576.68	14,024,533.65	
71	Cuentas de Cierre			
711	RESUMEN DE INGRESOS Y GASTOS			
		8,281,369.93	11,067,221.77	

FIRMA:

NOMBRE:

[Firma]
JOSE MANUEL MATUTE ACOSTA
ALCALDE MUNICIPAL

FIRMA:

NOMBRE:

[Firma]
CONSUELO GISELL DUARTE AGUIRRE
CONTADOR MUNICIPAL

Filtros Aplicados al Reporte Actual

Fecha Inicial: 01/01/2022

Fecha Final: 31/12/2022

0s+jsf9JmdJ9kYXhkdTxLGCt+YJaqnZZjzQpcBFC3Q1J86rNRkK3eGHCzDpaVaaLPpO6BNtwCJoLXXKVYZ1NTPkqNE0HTcKSOAbwwoKgQeWIZbb+BVYIRw5InE
XVrhw4RGlg5Js1Tv+mVa6QEEJv002HU25FMA89hWwld.Y9AuPsEu0f
VWyg6OYZBU1mSMdEozXybyIdfYPieNOR8GDCKhMij5OKBdAHqpk3BJCxB3m6dhq3ME96/EPX/oS/MHbCANr/Y=

***MUNICIPALIDAD DE SANTA
MARÍA DEL REAL***



SANTA MARÍA DEL REAL, OLANCHO
EJERCICIO: 2022, CERRADO
USUARIO: ALLAM.MOLINA

Honduras, C.A.

Estado de Situación Financiera Comparativo

Al 31 de Diciembre del 2022

(Valores en Lempiras)



Emisión: 26/1/2023
Hora: 06:30 p.m.
Pagina: 1 de 1

CUENTA CONTABLE	DESCRIPCIÓN	EJERCICIO ACTUAL Diciembre 2022	EJERCICIO ANTERIOR Diciembre 2021	NOTAS
1000	ACTIVO			
1100	Activo Corriente			
1110	Efectivo y Equivalentes	6,392,696.17	788,486.09	
1112	Bancos	6,392,696.17	788,486.09	1
	Total Activo Corriente	6,392,696.17	788,486.09	
1200	Activo no Corriente			
1230	Propiedad, Planta y Equipo No Concesionado	3,991,500.00	3,991,500.00	
1231	Tierras y Terrenos	1,991,500.00	1,991,500.00	
1232	Edificios	2,000,000.00	2,000,000.00	
1240	Maquinaria y Equipo	2,838,512.19	2,838,512.19	
1241	Equipos de Oficina	595,367.82	595,367.82	
1242	Equipos Médicos y Sanitarios	680,000.00	680,000.00	
1243	Equipos Educativos y Recreativos	4,000.00	4,000.00	
1244	Equipos de Transporte	875,585.78	875,585.78	
1245	Equipos de Producción	100,000.00	100,000.00	
1246	Equipos de Comunicación	1,500.00	1,500.00	
1247	Equipos de Informática	460,811.59	460,811.59	
1248	Equipos de Seguridad	121,247.00	121,247.00	
1260	Otros Bienes	20,500.00	20,500.00	
1261	Equipo de Hogar/ Alojamiento	20,500.00	20,500.00	
1280	Construcciones	26,983,914.87	19,423,816.74	
1281	Construcciones y Mejoras en Bienes de Dominio Privado	7,657,996.79	5,640,670.61	2
1282	Construcciones y Mejoras en Bienes de Dominio Público	19,325,918.08	13,783,146.13	3
	Total Activo no Corriente	33,834,427.06	26,274,328.93	
	Total ACTIVO	40,227,123.23	27,062,815.02	
3000	PATRIMONIO			
3100	Hacienda Pública			
3140	Resultados	40,227,123.23	27,062,815.02	
3141	Resultados Acumulados de Ejercicios Anteriores	29,085,503.28	22,156,176.10	4
3142	Resultados del Ejercicio	11,141,619.95	4,906,638.92	5
	Total PATRIMONIO	40,227,123.23	27,062,815.02	
	TOTAL PASIVO Y PATRIMONIO	40,227,123.23	27,062,815.02	

FIRMA:

NOMBRE:



Carlos Augusto Galeano Romero

ALCALDE MUNICIPAL

FIRMA:

NOMBRE:




Ricardo Ablud Hernández Zelaya

CONTADOR MUNICIPAL

Filtros Aplicados al Reporte Actual

Fecha final: 31/12/2022

0s+jsf9JmeZATh86pb137R2sKYZZar+lv8J0Y7F0eApeptjLAmFkka0ByGg09gGW1munEb7mKqk9zW0llhXsCKlkdXTHNnTnHUSozC/FxPdTI46bq8UIFmeITUpFIKHG
m2Y26L+T7uM/QrxPpkbHeDW1+



SANTA MARÍA DEL REAL, OLANCHO
EJERCICIO: 2022, CERRADO
USUARIO: ALLAM.MOLINA

Honduras, C.A.



Emisión: 26/01/2023

Hora : 06:33 p.m.

Pagina: 1 de 1

Estado de Rendimiento Financiero Comparativo

Del 01 de Enero Al 31 de Diciembre de 2022

(Valores en Lempiras)

CUENTA CONTABLE	DESCRIPCIÓN	EJERCICIO ACTUAL Diciembre 2022	EJERCICIO ANTERIOR Diciembre 2021	NOTAS
5	INGRESOS			
51	Ingresos Tributarios			
512	Impuestos Gobiernos Locales			
5121	Impuestos Municipales	1,885,014.12	1,823,899.27	
5122	Ingresos por Multas, Recargos e Intereses Moratorios Municipales	1,675,637.80	1,656,967.94	1
52	Ingresos no Tributarios			
523	Ingresos no Tributarios de Gobiernos Locales			
5232	Derechos	209,376.32	166,931.33	2
5234	Ingresos por Multas, Recargos e Intereses Moratorios Municipales	5,388,945.88	2,652,444.31	
53	Ingresos de Operación			
532	Venta de Servicios			
5321	Venta de Servicios	5,388,945.88	2,652,444.31	
54	Ingresos de No Operación			
542	Alquileres			
5421	Alquileres	5,375,216.64	2,631,693.78	3
55	Donaciones y Transferencias			
552	Donaciones de Capital			
5521	Donaciones de Capital Recibidas del Sector Público	13,729.24	20,750.53	4
553	Transferencias Corrientes			
5531	Transferencias Corrientes del Sector Público	869,828.16	725,197.50	
554	Transferencias de Capital			
5541	Transferencias de Capital Recibidas del Sector Público	869,828.16	725,197.50	5
		525.00	1,165.00	
		525.00	1,165.00	6
		24,158,979.27	13,294,605.90	
		50,000.00	0.00	
		50,000.00	0.00	7
		4,821,795.83	2,658,921.16	
		4,821,795.83	2,658,921.16	8
		19,287,183.44	10,635,684.74	
		19,287,183.44	10,635,684.74	9
	TOTAL INGRESOS CORRIENTES	32,303,292.43	18,497,311.98	
6	GASTOS			
61	Gastos de Consumo			
611	Servicios Personales			
6111	Remuneraciones	13,379,650.24	8,725,635.67	
612	Servicios no Personales			
6121	Servicios Básicos	9,296,148.52	6,256,194.65	10
6122	Alquileres y Derechos	9,296,148.52	6,256,194.65	
6123	Mantenimiento y Reparación de Bienes	3,812,681.52	2,291,113.62	
6124	Mantenimiento y Reparación de Maquinaria y Equipo	88,839.74	114,321.28	11
6125	Servicios Técnicos y Profesionales	36,000.00	0.00	12
6126	Servicios Comerciales y Financieros	2,933,896.00	1,873,446.00	13
6127	Pasajes, Viáticos y otros Gastos de Viaje	8,465.00	17,597.41	14
6129	Otros Servicios no Personales	19,375.00	55,500.00	15
613	Materiales y Suministros			
6131	Materiales y Suministros	238,955.90	129,227.25	16
6132	Materiales y Suministros Diversos	50,000.29	17,000.00	17
64	Donaciones, Transferencias y Subsidios			
644	Transferencias de Capital			
6441	Transferencias de Capital al Sector Público	437,149.59	84,021.68	18
6443	Transferencias de Capital al Sector Privado	270,820.20	178,327.40	
		234,042.20	129,268.40	19
		36,778.00	49,059.00	20
		7,782,022.24	4,865,037.39	
		4,738,764.49	2,626,874.00	21
		3,043,257.75	2,238,163.39	22
	TOTAL GASTOS CORRIENTES	21,161,672.48	13,590,673.06	
71	Cuentas de Cierre			
711	RESUMEN DE INGRESOS Y GASTOS			
		11,141,619.95	4,906,638.92	

FIRMA:

NOMBRE:

Carlos Augusto Galeano Romero

ALCALDE MUNICIPAL

FIRMA:

NOMBRE:

Ricardo Abiud Hernández Zelaya

CONTADOR MUNICIPAL

Filtros Aplicados: MUNICIPIO Actual

Fecha Inicial: 01/01/2022

Fecha Final: 31/12/2022

0s+jsf9JmezATH86pb37R2/skYZZar+hV8J9Y7F9eApepctjLAmFkkrAoBgG09gGW1munEb7mkKq9Zw0dnXsCKl9dXTHNnTnHUSozC/FxPdTf49RYggQm6wQT
67BHhMP79/5eo5JDDQKmgfyEIPrApe7Ez5k8vmK4pXPJVnL/IN3
XieYw32c7X4VFz06r5yMAYVdOLQDg5ZvIcYGeCeaZuUPXF6RSftv4gvy1Z8U3B4tcSBGklmkgjuZ5gguJ+65jGo=

MUNICIPALIDAD DE YOCÓN



YOCÓN, OLANCHO
EJERCICIO: 2022, CERRADO
USUARIO: MARCIO.HERNANDEZ

Honduras, C.A.



Emisión: 26/1/2023
Hora: 09:14 p.m.
Pagina: 1 de 1

Estado de Situación Financiera Comparativo

Al 31 de Diciembre del 2022

(Valores en Lempiras)

CUENTA CONTABLE	DESCRIPCIÓN	EJERCICIO ACTUAL Diciembre 2022	EJERCICIO ANTERIOR Diciembre 2021	NOTAS
1000	ACTIVO			
1100	Activo Corriente			
1110	Efectivo y Equivalentes	179,967.93	4,366,590.98	
1112	Bancos	179,967.93	4,366,590.98	1
	Total Activo Corriente	179,967.93	4,366,590.98	
1200	Activo no Corriente			
1230	Propiedad, Planta y Equipo No Concesionado	3,242,500.00	3,242,500.00	
1231	Tierras y Terrenos	1,122,500.00	1,122,500.00	
1232	Edificios	2,120,000.00	2,120,000.00	
1240	Maquinaria y Equipo	2,126,864.57	2,101,915.56	
1241	Equipos de Oficina	171,798.25	171,798.25	
1242	Equipos Médicos y Sanitarios	100,100.00	100,100.00	
1244	Equipos de Transporte	1,624,517.31	1,624,517.31	
1247	Equipos de Informática	230,449.01	205,500.00	2
1260	Otros Bienes	15,500.00	15,500.00	
1261	Equipo de Hogar/ Alojamiento	15,500.00	15,500.00	
1280	Construcciones	23,574,716.07	19,239,573.54	
1281	Construcciones y Mejoras en Bienes de Dominio Privado	11,951,598.69	9,338,992.69	3
1282	Construcciones y Mejoras en Bienes de Dominio Público	11,623,117.38	9,900,580.85	4
	Total Activo no Corriente	28,959,580.64	24,599,489.10	
	Total ACTIVO	29,139,548.57	28,966,080.08	
3000	PATRIMONIO			
3100	Hacienda Pública			
3140	Resultados	29,139,548.57	28,966,080.08	
3141	Resultados Acumulados de Ejercicios Anteriores	28,411,066.62	18,578,061.67	5
3142	Resultados del Ejercicio	728,481.95	10,388,018.41	6
	Total PATRIMONIO	29,139,548.57	28,966,080.08	
	TOTAL PASIVO Y PATRIMONIO	29,139,548.57	28,966,080.08	

FIRMA:

NOMBRE:

Carlos Hernán Zelaya
CARLOS HERNÁN ZELAYA MONCADA
ALCALDE MUNICIPAL



FIRMA:

NOMBRE:

Marcio Felipe Hernández Vasquez
MARCIO FELIPE HERNANDEZ VASQUEZ
CONTADOR MUNICIPAL
YOCÓN, OLANCHO



Filtros Aplicados al Reporte Actual

Fecha final: 31/12/2022

0s+js/j9JmfqezMFIDA7jGmc8iLOtXmN4DZhq/WeulqcmcoJVzZaLlitQyMdWSDJqro2NK2iF2Jadv4liZ9LoN254qvztapxlMTyX9mOC6sE2H9jg4gTSYte6GZ+emhtsM4qYw aY7g=



YOCÓN, OLANCHO
EJERCICIO: 2022, CERRADO
USUARIO: MARCIO.HERNANDEZ



Emisión: 26/01/2023

Hora : 09:16 p.m.

Pagina: 1 de 1

Honduras, C.A.

Estado de Rendimiento Financiero Comparativo

Del 01 de Enero Al 31 de Diciembre de 2022

(Valores en Lempiras)

CUENTA CONTABLE	DESCRIPCIÓN	EJERCICIO ACTUAL Diciembre 2022	EJERCICIO ANTERIOR Diciembre 2021	NOTAS
5	INGRESOS			
51	Ingresos Tributarios	603,482.50	434,472.29	
512	Impuestos Gobiernos Locales	603,482.50	419,396.29	1
5121	Impuestos Municipales	603,482.50	419,396.29	
5122	Ingresos por Multas, Recargos e Intereses Moratorios Municipales	0.00	15,076.00	2
52	Ingresos no Tributarios	127,968.00	176,425.27	
523	Ingresos no Tributarios de Gobiernos Locales	127,968.00	176,425.27	
5232	Derechos	126,768.00	163,515.27	3
5234	Ingresos por Multas, Recargos e Intereses Moratorios Municipales	1,200.00	12,910.00	4
53	Ingresos de Operación	120,170.00	42,900.00	
532	Venta de Servicios	120,170.00	42,900.00	
5321	Venta de Servicios	120,170.00	42,900.00	5
54	Ingresos de No Operación	726.17	0.00	
541	Intereses	726.17	0.00	
5412	Intereses por Depósitos	726.17	0.00	6
55	Donaciones y Transferencias	9,981,344.72	20,021,745.13	
553	Transferencias Corrientes	1,796,268.95	4,778,724.59	
5531	Transferencias Corrientes del Sector Público	1,796,268.95	4,778,724.59	7
554	Transferencias de Capital	8,185,075.77	15,243,020.54	
5541	Transferencias de Capital Recibidas del Sector Público	8,185,075.77	15,243,020.54	8
TOTAL INGRESOS CORRIENTES		10,833,691.39	20,675,542.69	
6	GASTOS			
61	Gastos de Consumo	6,837,396.46	5,522,991.40	
611	Servicios Personales	1,179,167.33	2,434,166.66	
6111	Remuneraciones	1,179,167.33	2,434,166.66	9
612	Servicios no Personales	5,057,281.67	2,401,192.74	
6121	Servicios Básicos	60,345.21	16,740.25	10
6122	Alquileres y Derechos	950.00	0.00	11
6123	Mantenimiento y Reparación de Bienes	3,454,089.99	1,161,850.00	12
6124	Mantenimiento y Reparación de Maquinaria y Equipo	273,106.05	353,290.34	13
6125	Servicios Técnicos y Profesionales	721,264.77	475,500.00	14
6126	Servicios Comerciales y Financieros	11,283.65	119,705.43	15
6127	Pasajes, Viáticos y otros Gastos de Viaje	45,162.00	274,106.72	16
6129	Otros Servicios no Personales	491,080.00	0.00	17
613	Materiales y Suministros	600,947.46	687,632.00	
6131	Materiales y Suministros	585,441.79	682,133.00	18
6132	Materiales y Suministros Diversos	15,505.67	5,499.00	19
64	Donaciones, Transferencias y Subsidios	3,267,812.98	4,764,532.88	
642	Donaciones de Capital	1,194,975.00	1,519,253.86	
6421	Donaciones de Capital al Sector Público	1,194,975.00	1,519,253.86	20
643	Transferencias Corrientes	351,581.00	395,876.02	
6433	Transferencias Corrientes al Sector Privado	351,581.00	395,876.02	21
644	Transferencias de Capital	1,721,256.98	2,849,403.00	
6441	Transferencias de Capital al Sector Público	0.00	81,500.00	22
6443	Transferencias de Capital al Sector Privado	1,721,256.98	2,767,903.00	23
TOTAL GASTOS CORRIENTES		10,105,209.44	10,287,524.28	
71	Cuentas de Cierre			
711	RESUMEN DE INGRESOS Y GASTOS	728,481.95	10,388,018.41	

FIRMA:

NOMBRE:

CARLOS HERNÁNDEZ ZELAYA MONCADA
ALCALDE MUNICIPAL



FIRMA:

NOMBRE:

MARCIO FELIX HERNANDEZ VASQUEZ



Filtros Aplicados al Reporte Actual

Fecha Inicial: 01/01/2022

Fecha Final: 31/12/2022

0s+js/9JmfqezMFIDA7jGmc8iLOXmN4DZhq/WoulqcmcoJVzZaLliQyMdWSDJqro2NK2iF2Jadv4liZ9LoN254qvztap5zMcfevJCAAd5WHcz1MVR44iQcyqZRRMP0ie
GAf3EpuMOuCjJDY91xOKIhCWellJQLTaknpbhQOhd7ofuO9 9OAIQJPJZ5WpIP0s3SHLH5S5Mbj0VWw0cztkQt8G9y3AuK4tMdnqH5KWllyXuJZ87mOcB0fmydaj

***MUNICIPALIDAD DE
CONCORDIA***



Honduras, C.A.

CONCORDIA, OLANCHO
EJERCICIO: 2022, CERRADO
USUARIO: ALEX.SANCHEZ



Emisión: 19/1/2023
Hora: 10:56 a.m.
Pagina: 1 de 1

Estado de Situación Financiera Comparativo

Al 31 de Diciembre del 2022
(Valores en Lempiras)

CUENTA CONTABLE	DESCRIPCIÓN	EJERCICIO ACTUAL Diciembre 2022	EJERCICIO ANTERIOR Diciembre 2021	NOTAS
1000	ACTIVO			
1100	Activo Corriente			
1110	Efectivo y Equivalentes	1,636,822.51	278,633.05	
1112	Bancos	1,636,822.51	278,633.05	1
1130	Cuentas a Cobrar Corrientes	149,960.16	2,819,060.82	
1131	Cuentas a Cobrar Corrientes	149,960.16	149,960.16	
1132	Transferencias y otras cuentas por Cobrar	0.00	2,669,100.66	2
	Total Activo Corriente	1,786,782.67	3,097,693.87	
1200	Activo no Corriente			
1230	Propiedad, Planta y Equipo No Concesionado	7,827,850.00	7,827,850.00	
1231	Tierras y Terrenos	1,827,850.00	1,827,850.00	
1232	Edificios	6,000,000.00	6,000,000.00	
1240	Maquinaria y Equipo	900,054.66	889,735.66	
1241	Equipos de Oficina	344,704.66	335,385.66	3
1244	Equipos de Transporte	555,350.00	554,350.00	4
1280	Construcciones	32,897,930.69	25,585,361.87	
1281	Construcciones y Mejoras en Bienes de Dominio Privado	16,616,088.71	9,989,167.35	5
1282	Construcciones y Mejoras en Bienes de Dominio Público	16,281,841.98	15,596,194.52	6
	Total Activo no Corriente	41,625,835.35	34,302,947.53	
	Total ACTIVO	43,412,618.02	37,400,641.40	
2000	PASIVO			
2100	Pasivo Corriente			
2110	Cuentas por Pagar	950,000.00	950,000.00	
2111	Cuentas por Pagar	950,000.00	950,000.00	
	Total Pasivo Corriente	950,000.00	950,000.00	
2200	Pasivo no Corriente			
2220	Endeudamiento de Largo Plazo	1,498,000.00	0.00	
2222	Préstamos Internos del Sector Privado de Largo Plazo	1,498,000.00	0.00	7
	Total Pasivo no Corriente	1,498,000.00	0.00	
	Total PASIVO	2,448,000.00	950,000.00	
3000	PATRIMONIO			
3100	Hacienda Pública			
3140	Resultados	40,964,618.02	36,450,641.40	
3141	Resultados Acumulados de Ejercicios Anteriores	33,867,877.21	27,356,511.01	8
3142	Resultados del Ejercicio	7,096,740.81	9,094,130.39	9
	Total PATRIMONIO	40,964,618.02	36,450,641.40	
	TOTAL PASIVO Y PATRIMONIO	43,412,618.02	37,400,641.40	

FIRMA:

NOMBRE:

Marcio Adalberto Guazo Ballester

ALCALDE MUNICIPAL

FIRMA:

NOMBRE:

Cosmer Ovidio Velasco

CONTADOR MUNICIPAL

CONCORDIA, OLANCHO

Filtros Aplicados al Reporte Actual

Fecha final: 31/12/2022

0s+js/f9Jmd8rvQDAhnm6PTHH/vzjrbAueUVwPDG2MRB7ZPJAh4RwQ032uJ46QG1Fo3FSwQ+gflnbfWJdZSzo81qPmgkqqliqgGsfmTvELXe0eQ83XjM7GFDC2OYBLfmHsRtp1n68=



CONCORDIA, OLANCHO
EJERCICIO: 2022, CERRADO
USUARIO: ALEX.SANCHEZ

Honduras, C.A.



Emisión: 19/01/2023

Hora : 10:58 a.m.

Pagina: 1 de 1

Estado de Rendimiento Financiero Comparativo

Del 01 de Enero Al 31 de Diciembre de 2022

(Valores en Lempiras)

CUENTA CONTABLE	DESCRIPCIÓN	EJERCICIO ACTUAL Diciembre 2022	EJERCICIO ANTERIOR Diciembre 2021	NOTAS
5	INGRESOS			
51	Ingresos Tributarios			
512	Impuestos Gobiernos Locales			
5121	Impuestos Municipales	2,409,406.57	3,987,758.45	1
5122	Ingresos por Multas, Recargos e Intereses Moratorios Municipales	0.00	3,980,409.75	2
52	Ingresos no Tributarios			
523	Ingresos no Tributarios de Gobiernos Locales			
5231	Tasas	573,124.31	481,073.43	3
5232	Derechos	11,800.00	7,700.00	4
5234	Ingresos por Multas, Recargos e Intereses Moratorios Municipales	552,696.44	473,373.43	5
53	Ingresos de Operación			
532	Venta de Servicios			
5321	Venta de Servicios	318.92	0.00	6
54	Ingresos de No Operación			
541	Intereses			
5412	Intereses por Depósitos	12,593.13	12.29	7
55	Donaciones y Transferencias			
553	Transferencias Corrientes			
5531	Transferencias Corrientes del Sector Público	3,723,463.39	3,721,644.48	8
554	Transferencias de Capital			
5541	Transferencias de Capital Recibidas del Sector Público	14,893,853.75	15,680,578.06	9
TOTAL INGRESOS CORRIENTES		21,612,760.07	23,871,066.71	
6	GASTOS			
61	Gastos de Consumo			
611	Servicios Personales			
6111	Remuneraciones	5,492,699.00	3,623,844.28	10
612	Servicios no Personales			
6123	Mantenimiento y Reparación de Bienes	3,889,824.72	5,953,431.69	11
6124	Mantenimiento y Reparación de Maquinaria y Equipo	3,494,443.05	5,686,434.69	12
6125	Servicios Técnicos y Profesionales	5,250.00	32,846.00	13
6126	Servicios Comerciales y Financieros	78,500.00	38,850.00	14
6127	Pasajes, Viáticos y otros Gastos de Viaje	125,027.67	41,500.00	15
6129	Otros Servicios no Personales	96,088.00	85,100.00	16
613	Materiales y Suministros			
6131	Materiales y Suministros	85,068.00	201,240.45	17
6132	Materiales y Suministros Diversos	85,068.00	180,521.00	18
64	Donaciones, Transferencias y Subsidios			
644	Transferencias de Capital			
6441	Transferencias de Capital al Sector Público	5,048,427.54	4,998,419.90	19
6443	Transferencias de Capital al Sector Privado	1,734,263.00	2,182,387.36	20
TOTAL GASTOS CORRIENTES		14,516,019.26	14,776,936.32	
71	Cuentas de Cierre			
711	RESUMEN DE INGRESOS Y GASTOS	7,096,740.81	9,094,130.39	

FIRMA:

NOMBRE:

Marcio Adalid Suazo Banegas

ALCALDE MUNICIPAL

FIRMA:

NOMBRE:

Osmer Ovidio Velasco

CONTADOR MUNICIPAL

Filtros Aplicados al Reporte Actual

Fecha Inicial: 01/01/2022

Fecha Final: 31/12/2022

0s+js/f9Jmd8irvQDAhmm6PTH/vzjrbAueUVvPDG2MRB7ZPJAh4RwQ032uJ46QG1Fo3FSwQ+gflnbIWJdZSzo81qPmgkpqo1CpbmaggOLkl/1ZwOf2hMIFPCmPnz
SJJxVMQnNNhh5YhQJ+oXgVlW0Q7IW+tm41kpAPHQvCz+Dnu0jNzIq Mv6BliTu9Ytsg67n3BD43BXA1AF9wOlls5inKFv3v/XX+RNRaOV7M2dyaFMK10UVw==