



Gobierno de la República

República de Honduras

Secretaría de Finanzas

Rendición de Cuentas Sobre la Gestión de la Hacienda Pública

Ejercicio Fiscal 2022

Informe Administración Central



LIQUIDACIÓN DEL PRESUPUESTO GENERAL DE INGRESOS Y EGRESOS DE LA REPÚBLICA

ADMINISTRACIÓN CENTRAL

Ejercicio Fiscal 2022

Tabla de Contenido

Introducción.....	5
1. Comportamiento Histórico de los Ingresos y Egresos de la Administración Central	6
1.1. Ingresos Totales Históricos	8
1.1. Egresos Totales Históricos	11
2. Aspectos Financieros del Presupuesto.....	14
2.1. Ahorro, Inversión y Financiamiento de la Administración Central	14
2.2. Resultado Económico.....	14
2.3. Resultado Financiero.....	15
3. Relación de Ingresos-Gastos de la Administración Central	15
3.1. Presupuesto de Ingresos de la Administración Central	16
3.1.1. <i>Ingresos Corrientes</i>	18
3.1.1.1. <i>Ingresos Tributarios</i>	20
3.1.1.2. <i>Ingresos No Tributarios</i>	23
3.1.1.3. <i>Venta de Bienes y Servicios del Gobierno General</i>	24
3.1.1.4. <i>Rentas de la Propiedad</i>	25
3.1.1.5. <i>Transferencias y Donaciones Corrientes a Instituciones del Sector Público</i>	25
3.1.2. <i>Ingresos de Capital</i>	26
3.1.3. <i>Fuentes de Financiamiento</i>	28
3.2. Presupuesto de Egresos de la Administración Central.....	30
3.2.1. <i>Egresos Corrientes</i>	32
3.2.2. <i>Egresos de Capital</i>	35
3.2.3. <i>Aplicaciones Financieras</i>	38
3.2.4. <i>Presupuesto Total por Nivel Institucional</i>	39
3.2.5. <i>Modificaciones Presupuestarias</i>	40
4. Conclusiones	43
5. Anexos.....	45

Índice de Gráficos

Gráfico 1. Evolución Histórica de la Ejecución de los Ingresos y Egresos de la AC entre los Ejercicios Fiscales 2013-2022.....	6
Gráfico 2. Comportamiento Histórico de Ingresos Totales de la AC entre los Ejercicios Fiscales 2013-2022.....	8
Gráfico 3. Comportamiento Histórico de los Ingresos Totales de la AC por Clasificación Económica entre los Ejercicios Fiscales 2013-2022.....	9
Gráfico 4. Comportamiento Histórico de las Fuentes de Financiamiento de la AC entre los Ejercicios Fiscales 2013-2022.....	11
Gráfico 5. Comportamiento Histórico de los Egresos Totales de la AC entre los Ejercicios Fiscales 2013-2022.....	12
Gráfico 6. Egresos Totales de las Principales Instituciones de la AC del Ejercicio Fiscal 2013, 2017 y 2022.	13
Gráfico 7. Recaudación de los Ingresos Totales de la AC por Clasificación Económica del Ejercicio Fiscal 2022.	18
Gráfico 8. Comparativa de Ingresos Totales de la AC por Clasificación Económica y Etapas (Presupuesto Vigente y Recaudado) en el Ejercicio Fiscal 2022.....	18
Gráfico 9. Recaudación de Ingresos Corrientes de la AC por Tipo del Ejercicio Fiscal 2022....	19
Gráfico 10. Ingresos Tributarios de la AC por Clase del Ejercicio Fiscal 2022.....	21
Gráfico 11. Ingresos no Tributarios de la AC por Clase del Ejercicio Fiscal 2022.....	23
Gráfico 12. Ejecución de los Egresos Totales de la AC por Clasificación Económica del Ejercicio Fiscal 2022.	31
Gráfico 13. Comparativa de Egresos Totales de la AC por Clasificación Económica y Etapas (Presupuesto Vigente y Recaudado) en el Ejercicio Fiscal 2022.....	32
Gráfico 14. Ejecución de Gasto Corriente de la AC por Clase del Ejercicio Fiscal 2022.....	33
Gráfico 15. Ejecución de Gasto Capital de la AC por Clase del Ejercicio Fiscal 2022.	36
Gráfico 16. Ejecución de Aplicaciones Financieras de la AC por Clase del Ejercicio Fiscal 2022.	38

Índice de Tablas

Tabla 1. Cuenta Ahorro, Inversión y Financiamiento de la AC del Ejercicio Fiscal 2022.	14
Tabla 2. Resultado Presupuestario de la AC del Ejercicio Fiscal 2022.	15
Tabla 3. Ingresos Totales de la AC del Ejercicio Fiscal 2022.	17
Tabla 4. Ingresos Corrientes de la AC del Ejercicio Fiscal 2022.	19
Tabla 5. Ingresos Tributarios de la AC del Ejercicio Fiscal 2022.	20
Tabla 6. Ingresos no Tributarios de la AC del Ejercicio Fiscal 2022.	23
Tabla 7. Ingresos por Venta de Bienes y Servicios de la AC del Ejercicio Fiscal 2022.	25
Tabla 8. Ingresos por Renta de la Propiedad de la AC del Ejercicio Fiscal 2022.	25
Tabla 9. Ingresos por Transferencias y Donaciones Corrientes de la AC del Ejercicio Fiscal 2022.	26
Tabla 10. Ingresos de Capital de la AC del Ejercicio Fiscal 2022.	26
Tabla 11. Transferencias y Donaciones de Capital de Organismos y Gobiernos Extranjeros del Ejercicio Fiscal 2022.	27
Tabla 12. Concesión de Alivio de Deuda HIPC del Ejercicio Fiscal 2022.	27
Tabla 13. Concesión de Alivio de Deuda Club de París del Ejercicio Fiscal 2022.	28
Tabla 14. Concesión de Alivio de Deuda MDRI y Apoyo del Ejercicio Fiscal 2022.	28
Tabla 15. Fuentes de Financiamiento de la AC del Ejercicio Fiscal 2022.	29
Tabla 16. Obtención de Préstamos del Ejercicio Fiscal 2022.	30
Tabla 17. Egresos Totales de la AC del Ejercicio Fiscal 2022.	32
Tabla 18. Egresos Corrientes de la AC del Ejercicio Fiscal 2022.	33
Tabla 19. Egresos de Capital de la AC del Ejercicio Fiscal 2022.	35
Tabla 20. Egresos por Aplicaciones Financieras de la AC del Ejercicio Fiscal 2022.	38
Tabla 21. Egresos por Nivel Institucional de la AC del Ejercicio Fiscal 2022.	40
Tabla 22. Modificación por Nivel Institucional de la AC del Ejercicio 2022.	41
Tabla 23. Modificaciones por Fuente del Ejercicio Fiscal 2022.	42

Índice de Anexos

Anexo 1. Cuenta Ahorro Inversión Financiamiento de la Administración Centralizada (Total Fuentes) del Ejercicio Fiscal 2022.
Anexo 2. Resultado Presupuestario de la Administración Central del Ejercicio Fiscal 2022.
Anexo 3. Ingresos Totales de la Administración Central por Clasificación Económica del Ejercicio Fiscal 2022.
Anexo 4. Egresos Totales de la Administración Central por Clasificación Económica (Fondos Totales) del Ejercicio Fiscal 2022.
Anexo 5. Egresos Totales de la Administración Central por Clasificación Económica (Fondos Nacionales) del Ejercicio Fiscal 2022.
Anexo 6. Egresos Totales de la Administración Central por Clasificación Económica (Fondos Externos) del Ejercicio Fiscal 2022.
Anexo 7. Egresos Totales de la Administración Central por Nivel Institucional (Fondos Totales) del Ejercicio Fiscal 2022.
Anexo 8. Egresos Totales de la Administración Central por Nivel Institucional (Fondos Nacionales) del Ejercicio Fiscal 2022.

Anexo 9. Egresos Totales de la Administración Central por Nivel Institucional (Fondos Externos) del Ejercicio Fiscal 2022.

Anexo 10. Modificaciones de las Instituciones de la Administración Central del Ejercicio Fiscal 2022.

Anexo 11. Modificaciones de la Administración Central por Fuente y Organismo Financiador del Ejercicio Fiscal 2022.

Anexo 12. Egresos Totales de la Administración Central por Fuente y Organismo Financiado del Ejercicio Fiscal 2022.

Anexo 13. Egresos Totales de la Administración Central por Finalidad y Función del Ejercicio Fiscal 2022.

Anexo 14. Tipos de Modificaciones de la Administración Central del Ejercicio Fiscal 2022.

LIQUIDACIÓN DEL PRESUPUESTO GENERAL DE INGRESOS Y EGRESOS DE LA REPÚBLICA

ADMINISTRACIÓN CENTRAL Ejercicio Fiscal 2022

Introducción

En cumplimiento a lo dispuesto en el Artículo 100 de la Ley Orgánica del Presupuesto, este informe presenta en forma general la Liquidación del Presupuesto General de Ingresos y Egresos de la Administración Central, correspondiente al Ejercicio Fiscal 2022. Haciendo referencia a las etapas del presupuesto aprobado, vigente, compromiso, devengado y pagado en el caso de los egresos y en los ingresos se muestran las etapas aprobado, vigente, recaudado y percibido.

Este informe se desglosa en tres partes: la primera, muestra un breve análisis sobre la Evolución Histórica de los Ingresos y Egresos correspondientes a la Administración Central en Honduras del período 2013 al 2022.

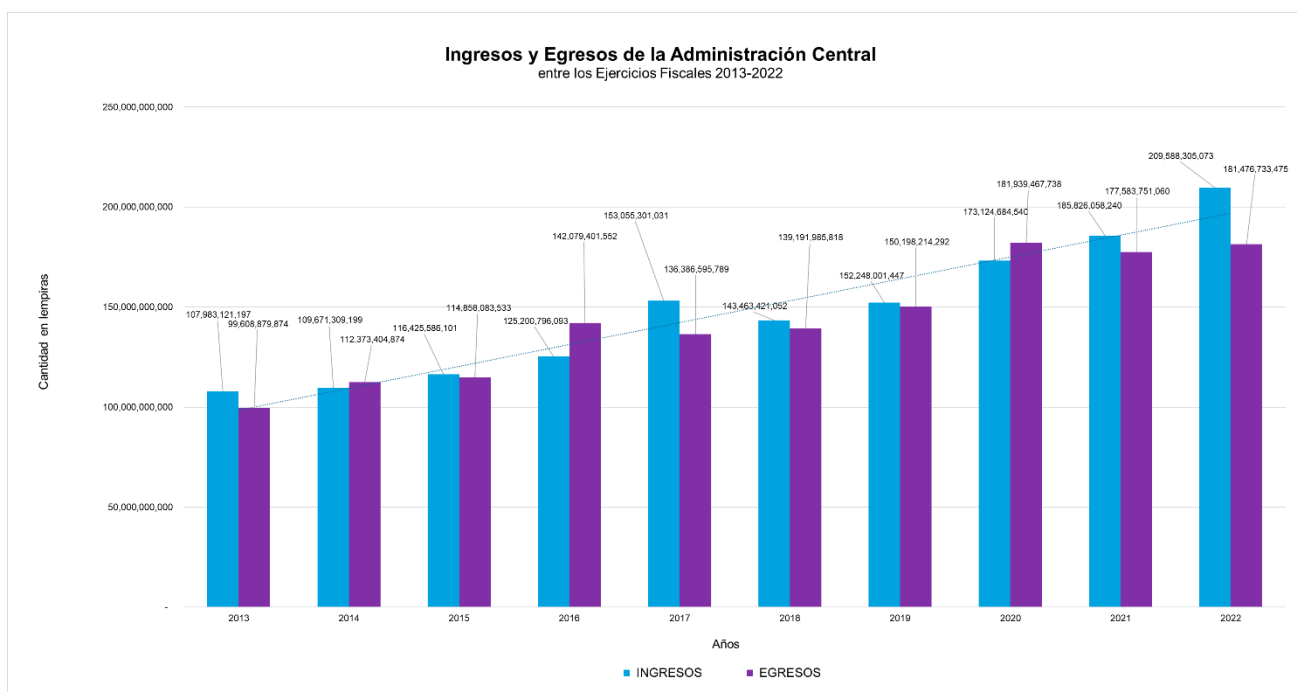
La segunda parte, incluye un análisis sobre los Aspectos Financieros del presupuesto, enunciado que menciona los elementos que componen la cuenta ahorro, inversión, financiamiento.

Y, el tercer apartado presenta los resultados presupuestarios, incluyendo las justificaciones sobre el comportamiento de la ejecución del Presupuesto de Ingresos y Egresos de la República; se muestra una relación comparativa del cumplimiento de las metas presupuestarias programadas, y su relación con los recursos recaudados y egresos realizados, clasificados según la naturaleza económica e institucional, destacando los factores que incidieron en los resultados obtenidos al cierre del 2022; tomando como fuente primaria de las cifras los reportes presupuestarios generados a través del Sistema de Administración Financiera Integrada (SIAFI), los cuales fueron compilados por la Dirección General de Presupuesto, para conformar un resumen consolidado de la ejecución financiera del presupuesto de la Administración Central.

1. Comportamiento Histórico de los Ingresos y Egresos de la Administración Central

En este apartado se muestra el comportamiento histórico de la ejecución de los Ingresos y Egresos realizada por la Administración Central (AC), correspondientes al ejercicio fiscal 2013 – 2022 (ver gráfico 1).

Gráfico 1. Evolución Histórica de la Ejecución de los Ingresos y Egresos de la AC entre los Ejercicios Fiscales 2013-2022.



Fuente: SIAFI.

Como se muestra en los primeros años del gráfico anterior, las finanzas públicas de la Administración Central venían en constante deterioro, alcanzando el punto más alto en 2013¹ con un déficit de 7.9% del PIB, año en el cual se realizó la adquisición de los bonos soberanos I y II por 1,000 millones de dólares, este déficit propicio la aprobación de la Ley de Responsabilidad Fiscal (Decreto No. 25-2016). Para los años subsecuentes 2014 y 2015 este déficit se redujo a 4.4% y 3.0% del PIB respectivamente.

En los años 2016 a 2019 se observó el cumplimiento de las reglas fiscales y en específico lo concerniente a las metas de déficit del sector público no financiero del cual la administración central es parte y la tasa de crecimiento anual del gasto corriente; durante 2020 se aplicaron tres decretos con respecto a la activación y modificación de la cláusula

¹ Cabe mencionar que en el ámbito presupuestario se incorpora el financiamiento público como parte de los Ingresos totales, y por el lado de los gastos totales se incluyen las aplicaciones financieras.

de excepción en las reglas macro fiscales de la LRF² debido a la emergencia sanitaria que tuvo como efecto una caída en la recaudación de impuestos y mayores gastos.

Otros aspectos a considerar es que el resultado del 2015 en parte se debió al trabajo de fiscalización realizado por la oficina recaudadora de impuestos, el cobro del 1.5% del Impuesto sobre la Renta (ISR) aprobado en la Ley de Ordenamiento de las Finanzas Públicas, Control de las Exoneraciones y Medidas Anti evasión (Decreto 278-2013), el impacto del sistema de facturación electrónica que obliga a todos los contribuyentes (personas naturales o jurídicas) a suscribirse a la base de datos de la entidad recaudadora y cumplir con sus obligaciones tributarias, y el significativo incremento en la recaudación del Aporte Atención Programas Sociales y Conservación Patrimonio Vial impuestos derivados del petróleo siendo este el segundo rubro impositivos con mayor recaudación para el fisco nacional.

Asimismo, el año 2017 refleja superávit presupuestario que corresponde a la recaudación del Bono Soberano (16,495,027,688 Lempiras) obtenidos a través de The Bank of New York Mellon, destinado a financiar el déficit de la ENEE según Decreto Legislativo No.164-2016; cabe mencionar que la ejecución del gasto por este concepto se reportó en el 2016. En 2018 y 2019 se presenta superávit presupuestario de 4,271,435,233 y 2,049,787,156 Lempiras respectivamente por un adecuado control de los fondos nacionales como parte de una disciplina fiscal.

En el año 2021 demuestra una mayor recaudación con un ahorro presupuestario de 8,242,307,180 Lempiras debido a los efectos de la política fiscal adoptada por el Gobierno de la Administración anterior, para afrontar la contracción de la actividad económica, la emergencia sanitaria y humanitaria producto de la pandemia COVID-19 y de las tormentas Eta e Iota.

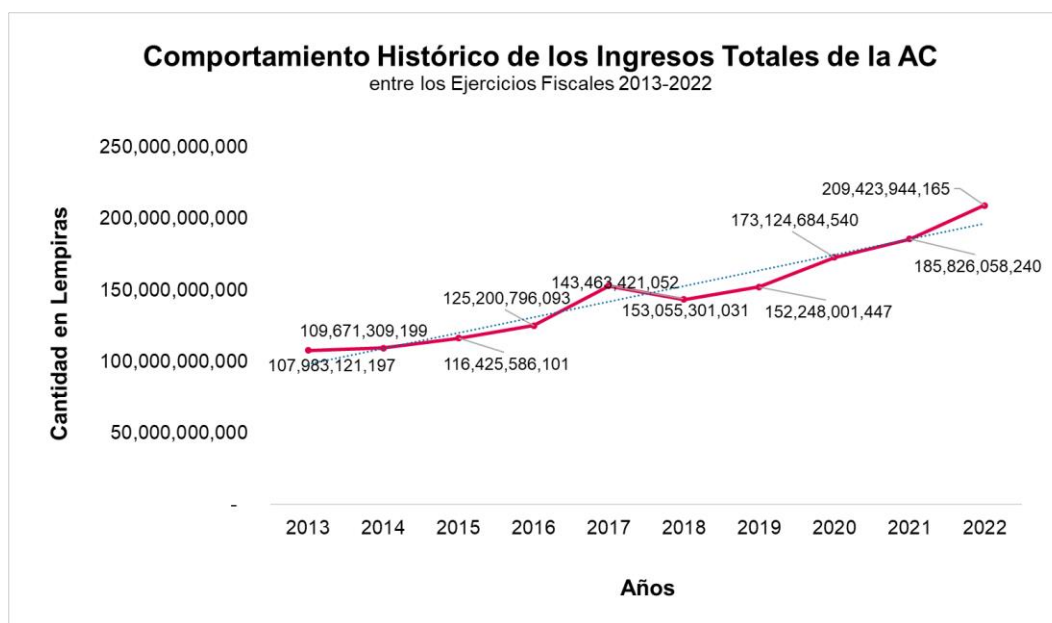
En 2022 los ingresos totales recaudados por la AC sumaron 209,588,305,073 Lempiras y por su parte los gastos totales ejecutados ascendieron a 181,476,733,475 Lempiras (mostrando un ahorro presupuestario de 28,111,571,598 Lempiras), debido al comportamiento de recaudación tributaria en relación con el presupuesto modificado (Decreto DL 30-2022), mostrando ingresos positivos para el país a través de un incremento en la recaudación, demanda, consumos de bienes y servicios.

² * **Decreto Legislativo No. 55-2020**, el Congreso Nacional aprobó el 14 de mayo de 2020 y publicado el 31 de mayo del 2020 en el Diario Oficial. * **Decreto Legislativo No. 148-2020**, el Congreso Nacional de la República aprobó el 14 de noviembre de 2020 y publicado el 17 de noviembre del 2020 en el Diario Oficial La Gaceta. * **Decreto Legislativo No. 177-2020**, el Congreso Nacional de la República aprobó y publicó el 22 de diciembre de 2020.

1.1. Ingresos Totales Históricos

El crecimiento de los Ingresos Públicos en la AC se ha concentrado principalmente en el componente económico de los ingresos corrientes a través de la capacidad legal que tiene el Estado de realizar recaudaciones de Ingresos Tributarios por medio de la aplicación de tipos impositivos; no obstante, la tendencia alcista de los ingresos se revierte en el 2018 con una caída debido a una menor cantidad de préstamos obtenidos del sector a largo plazo con un 29.4% del total de los Ingresos Corrientes el año 2017, mientras que, en 2018 correspondía el 20.8% de los Ingresos Corrientes. En 2021 se demuestra una recuperación notoria de los ingresos debido a la reactivación económica post pandemia, al igual que en el año 2022 con una recaudación histórica de 89 puntos porcentuales en comparación con el año 2021 observándose un superávit de 23,762,246,833 Lempiras (*ver gráfico 2*).

Gráfico 2. Comportamiento Histórico de Ingresos Totales de la AC entre los Ejercicios Fiscales 2013-2022.



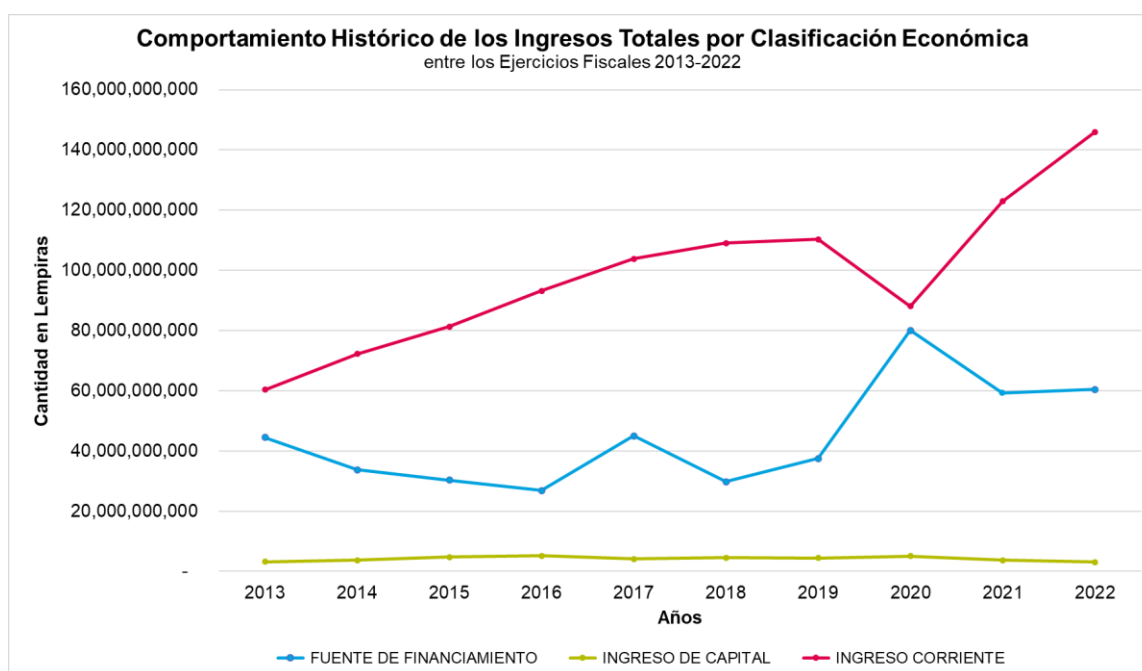
Fuente: SIAFI.

Cabe destacar que los **ingresos corrientes** se han mantenido en alza a lo largo del periodo sujeto de análisis, lo que indica un incremento constante en la recaudación de los ingresos públicos, sin embargo, por efectos negativos causados por la pandemia COVID-19 durante el año 2020 se refleja una disminución debido a las restricciones aplicadas en ese ejercicio fiscal por la administración anterior³ para contener la propagación del virus, lo que generó impactos directos en los ingresos corrientes y contracción en la actividad económica. No obstante, en 2021 se demuestra una

³ **Decreto Ejecutivo 005-2020**, aprobado en Consejo de Ministros mediante el cual se declaró el 10 de febrero de 2020 el Estado de Emergencia Sanitaria en todo el territorio nacional.

recuperación notoria de los ingresos debido a la reactivación económica post pandemia, al igual que en el año 2022 con una recaudación histórica de 89 puntos porcentuales en comparación con el año 2021, para el cierre del ejercicio fiscal muestran ingresos positivos de 18,393.3 millones de Lempiras (14.4%) con relación al presupuesto modificado y de 2.4% con relación al PIB, como resultado del buen cumplimiento de la recaudación de los ingresos tributarios con una recaudación de 136,139,651,313 Lempiras en su mayoría a través del impuesto sobre la renta, venta y actividades específicas (ver gráfico 3).

Gráfico 3. Comportamiento Histórico de los Ingresos Totales de la AC por Clasificación Económica entre los Ejercicios Fiscales 2013-2022.



Fuente: SIAFI.

Los **ingresos de capital** corresponden principalmente a las Transferencias y Donaciones recibidas del sector externo, esta categoría (capital) en los últimos años se ha mantenido, sin embargo en el año 2016 se presentó un leve resultado superior en la recaudación (5,130,504,130 Lempiras) principalmente en concepto de alivio de deuda del Instituto Crédito Oficial-España, Banco Interamericano de Desarrollo y la Asociación Internacional de Fomento; apoyo presupuestario de la Comunidad Económica Europea y donantes del Plan de Educación para Todos (EFA por sus siglas en ingles); asimismo donaciones de gobiernos y organismos externos. Para 2022, los valores registrados muestran variaciones negativas ya se que se registra una recaudación de 3,055,574,484 Lempiras cuya diferencia respecto a lo programado ascienda a 605.5 millones de Lempiras lo que en términos porcentuales representa el 16.5%, esta diferencia se debe por la baja recaudación en las Donaciones de Capital de Organismos Internacionales

(Agencia Internacional de Japón, Agencia Internacional para el Desarrollo, Gobierno alemán, BCIE entre otros).

Respecto a las **fuentes de financiamiento** se observa el ejercicio fiscal 2013 mostró un nivel de endeudamiento elevado originado por los préstamos obtenidos que ascendieron a un monto de 31,891,138,469 Lempiras, seguido de la colocación de Bonos Soberanos por 11,380,941,128 Lempiras.

Es importante destacar el comportamiento observado en las fuentes de financiamiento y su participación en las cuentas públicas, principalmente a través del endeudamiento. Éste y la obtención de préstamos se han presentado como las principales opciones de financiamiento para cubrir los desfases generados en las cuentas públicas, especialmente por los desequilibrios entre ingresos y gastos; para el caso, en el año 2013 se presentó un nivel de endeudamiento en las cuentas públicas del 43.0% del PIB, debido a la colocación del segundo Bono Soberano y los desembolsos recibidos de los Organismos Multilaterales de crédito, principalmente para al financiamiento del proceso electoral, bonos de la deuda agraria y deuda flotante.

En 2017, se ubican los desembolsos de préstamos que procedían principalmente del Banco Interamericano de Desarrollo (BID) y del Banco Centroamericano de Integración Económica (BCIE) que se destinaron a programas de construcción, rehabilitación y ampliación de carreteras programas de acceso y calidad de los servicios de salud, programas de compensación social, así como programas de energía renovables, asimismo, se registra el desembolso del Préstamo Sectorial por el Bono Soberano contraído en el 2016.

Cabe mencionar que, las cuentas públicas alcanzaron un nivel de endeudamiento del 47.7% del PIB, debido a mayor colocación de títulos de deuda pública, cuyos fondos fueron reasignados a la Empresa Nacional de Energía Eléctrica (ENEE). Para 2020 el saldo de la deuda pública alcanzó un nivel de endeudamiento del 60.4% en relación al PIB⁴.

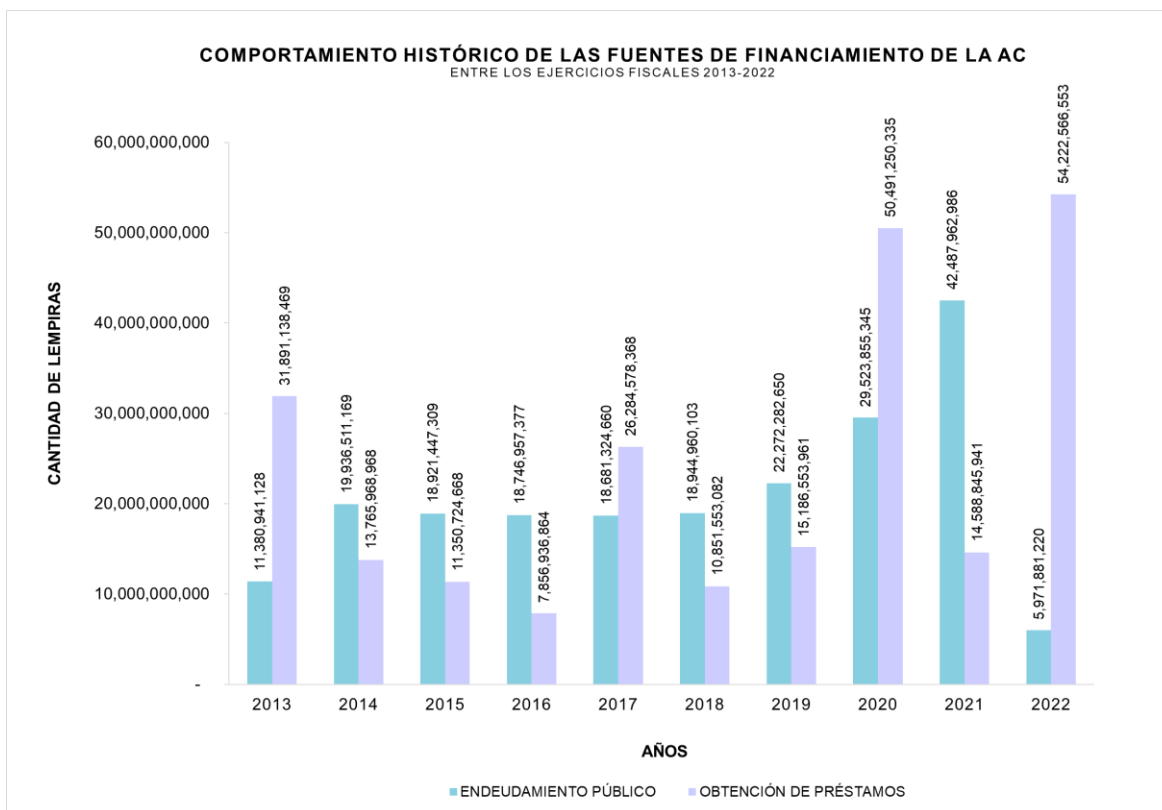
En el ejercicio fiscal 2020 la AC presentó un nivel de endeudamiento exponencial que sobrepasa el promedio de endeudamiento de los años anteriores; específicamente por la obtención de préstamos, siendo la fuente principal del financiamiento con un monto de deuda que ascendió en el año 2020 a 50,491,250,335 Lempiras (63.1% del total de las fuentes de financiamiento en 2020). Este nivel elevado de endeudamiento se origina por la difícil situación generada por la pandemia COVID-19 y las Tormentas ETA e IOTA que provocaron un deterioro en la actividad económica.

⁴ Fuente: Informe de Deuda Pública-2020.

Para 2021 se refleja una disminución en los niveles de endeudamiento público, principalmente por una menor obtención de préstamos sectoriales a largo plazo y el control de la pandemia de la COVID-19 que ha resultado paulatinamente en menor demanda de recursos financieros para su atención.

Para el 2022 se aprueba la adquisición de recursos financieros a través de la obtención de préstamos sectoriales a largo plazo (89.7% del total recaudado) y en colocación de títulos y valores (9.9% del total recaudado). Mediante los oficios DGCP-GV-77/2022 y DGCP-GV-105/2022 se solicita al Banco Central de Honduras (BCH) la formalización de préstamos como mecanismo de financiamiento para el pago de la deuda pública (ver gráfico 4).

Gráfico 4. Comportamiento Histórico de las Fuentes de Financiamiento de la AC entre los Ejercicios Fiscales 2013-2022.



Fuente: SIAFI.

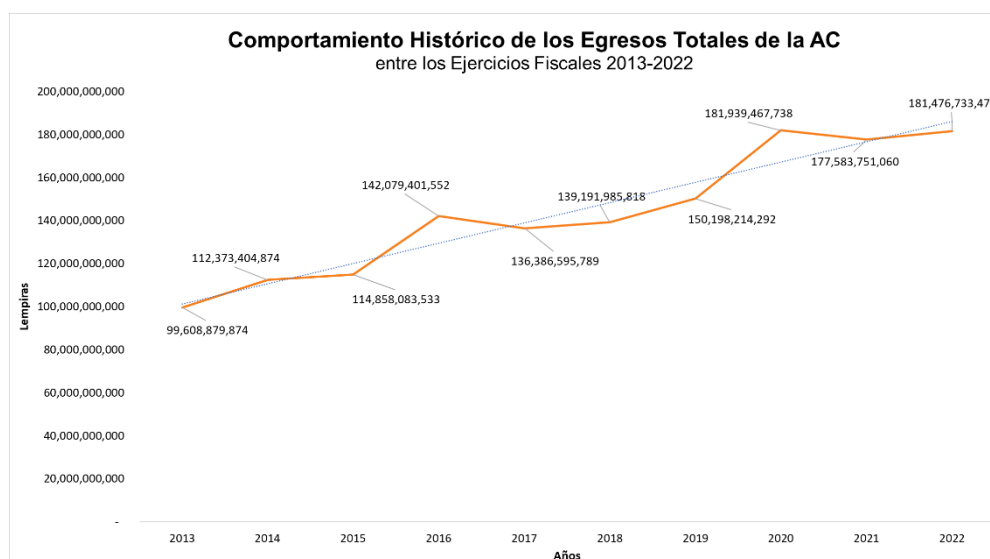
1.1. Egresos Totales Históricos

El crecimiento del gasto público en la AC se ha concentrado en tres principales grupos: **servicios personales** por el pago en sueldos, salarios y número de plazas que obedece al crecimiento vegetativo, seguido del pago del **servicio de la deuda pública** tanto interna como externa y las transferencias corrientes que por Ley se tiene que realizar a

distintas unidades institucionales (Municipalidades, Universidades, Institutos Públicos, entre otras).

También cabe destacar, que históricamente los **activos financieros** no han sido un grupo representativo para la AC, no obstante, a partir del 2016 cambió esta tendencia y los activos financieros tuvieron un crecimiento exponencial a partir de la adopción por parte del sector público de la figura de los fideicomisos⁵, sin embargo, en 2022 el Congreso Nacional aprobó la derogación de los convenios de fideicomisos a través del Decreto Legislativo No. 66-2022 para lograr que los recursos sean depositados en la caja única (ver gráfico 5).

Gráfico 5. Comportamiento Histórico de los Egresos Totales de la AC entre los Ejercicios Fiscales 2013-2022.



Fuente: SIAFI.

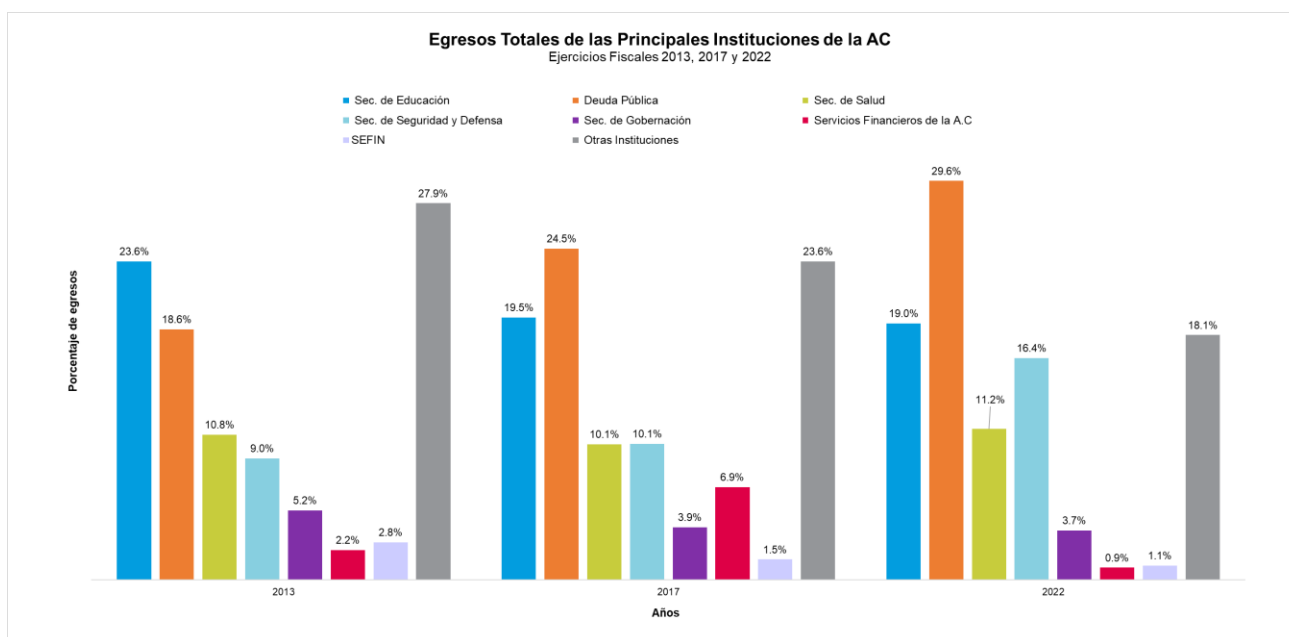
Desde el ámbito institucional las entidades a las que se ha destinado mayor presupuesto son la **Secretaría de Educación**, que, en los últimos años ha aumentado su asignación presupuestaria debido al crecimiento vegetativo de servicios personales, caso similar en la **Secretaría de Salud** quien en los últimos dos años (2021 y 2022) recibió una importante asignación de recursos para contratación de personal de primera línea, equipo e insumos médicos para atención de la emergencia sanitaria y la **Secretaría de Seguridad y Defensa** ha tenido un crecimiento notorio en su presupuesto con un 16.4% (29,842,431,793 Lempiras) de los egresos del presupuesto.

⁵ A partir del 2020 la SEFIN con el apoyo de CAPTAC-DR y como parte del Acuerdo Stand By, ha empezado a implementar un procedimiento de regularización (PRO-003) para dar mayor transparencia en el uso que se da a los recursos que se ejecutan mediante fideicomisos.

Por otro lado, la entidad **Deuda Pública** presenta un incremento en el 2013 que sumaba un valor de 18,504,170,684 Lempiras (18.6% con respecto a los egresos totales de la AC) hasta llegar al mayor nivel de ejecución en 2020 con un 28.9% de los Egresos Totales de la AC; para el 2022 el monto ejecutado en esta entidad supera el valor de 2021 con un 29.6% (53,659,089,582 Lempiras de los egresos totales del presupuesto público de la AC), mostrando un aumento del 34.6% (diferencia de 13,787,207,084 Lempiras) respecto al nivel de ejecución de 2021.

Las principales variaciones se muestran en el **Servicio de la Deuda**, la **Secretaría de Salud**, **Secretaría de Seguridad y Defensa**; con una disminución en la participación de la institución **Servicios Financieros de la Administración Central** (ver gráfico 6).

Gráfico 6. Egresos Totales de las Principales Instituciones de la AC del Ejercicio Fiscal 2013, 2017 y 2022.



Fuente: SIAFI.

Además, se ha visto con el tiempo la creación, modificación de las Secretarías de Estado, los Organismos o Entidades Desconcentradas⁶ que han impactado en el incremento en **Otras Instituciones** del gasto público en un 23.6% en 2017, un 29.7% en 2021 respecto a los egresos totales de sus ejercicios fiscales. Sin embargo, en 2022 (18.1% sobre los egresos totales) se observa una disminución de 11.6 puntos porcentuales debido a la

⁶ **Decreto Ejecutivo 266-2013** publicado en la Gaceta el 23 de enero de 2014 donde se aprueba la “Ley para Optimizar la Administración Pública, Mejorar los Servicios a la Ciudadanía y Fortalecimiento de la Transparencia en el Gobierno” el cual faculta en su art. 22 numeral 3 al Presidente de la República en Consejo de Ministros de crear, modificar, fusionar, escindir o suprimir dependencias de la Administración Pública.

modificación estructural de las instituciones de la administración pública ligado a la aprobación del PCM 05-2022 que establece la creación, modificación o suspensión de las Secretarías de Estado, Organismos y Entidades Desconcentradas y dependientes de la Administración Pública.

2. Aspectos Financieros del Presupuesto

Con el Presupuesto Aprobado en el Ejercicio Fiscal 2022, se estimó un ahorro en cuenta corriente de 6,105,201,057 Lempiras, proyectando un Resultado Financiero deficitario de 18,284,780,026 Lempiras; dichos resultados variaron conforme al Presupuesto Vigente, estimando un menor desahorro de 18,111,721,423 Lempiras respecto al Resultado Económico Aprobado; en el Resultado Financiero se estimó con el Presupuesto Vigente un déficit que ascendió a 42,732,526,880 Lempiras (ver tabla 1).

2.1. Ahorro, Inversión y Financiamiento de la Administración Central

Tabla 1. Cuenta Ahorro, Inversión y Financiamiento de la AC del Ejercicio Fiscal 2022.

Descripción	Aprobado	Vigente	Recaudado / Devengado
CUENTA CORRIENTE			
Ingresos Corrientes	124,815,476,673	134,677,543,089	145,943,355,750
Gastos Corrientes	118,710,275,616	152,789,264,512	130,322,044,013
Resultado Económico:(Ahorro/Desahorro)	6,105,201,057	-18,111,721,423	15,621,311,737
CUENTA CAPITAL			
Recursos De Capital	3,243,015,219	3,253,828,308	3,055,574,484
Gastos De Capital	27,632,996,302	27,874,633,765	19,791,103,255
Resultado Financiero:(Déficit/Superávit)	-18,284,780,026	-42,732,526,880	-1,114,217,033
CUENTA DE FINANCIAMIENTO			
Disminución de Caja y Bancos	0	0	0
Incremento de Otros Pasivos	0	0	0
Disminución de la Inversión Financiera	20,647,961	434,862,701	230,566,158
Endeudamiento Público	31,297,000,000	31,297,000,000	5,971,881,220
Obtención de Prestamos	20,146,017,004	43,124,177,844	54,222,566,553
Total Fuentes	51,463,664,965	74,856,040,545	60,425,013,931
APLICACIONES FINANCIERAS			
Inversión Financiera	0	56,039,159	56,004,695
Incremento de Caja y Bancos	0	0	27,947,210,690
Amortizaciones Deuda y Disminución de Otros Pasivos	33,178,884,939	32,071,177,019	31,307,581,513
Financiamiento neto	18,284,780,026	42,732,526,880	1,114,217,033
Total Usos de Fondos	51,463,664,965	74,859,743,058	60,425,013,931

Fuente: SIAFI.

2.2. Resultado Económico

Con los ingresos y gastos corrientes ejecutados al cierre del 2022 se muestra un ahorro en cuenta corriente de 15,621,311,737 Lempiras, resultado que se explica por el impacto

positivo de recaudación de los ingresos corrientes que lograron superar los gastos corrientes realizados al cierre del 2022.

2.3. Resultado Financiero

Del ahorro en cuenta corriente (15,621,311,737 Lempiras) más la recaudación de Ingresos de Capital menos los Gastos de Capital, las cuentas públicas de la AC generaron un déficit financiero de 1,114,217,033 Lempiras al cierre del 2022, situación que obligó a la AC a cubrir con financiamiento la brecha mostrada entre los ingresos y los gastos públicos; el financiamiento procedió principalmente de la colocación de títulos y valores de deuda interna, y la obtención de préstamos de largo plazo del sector externo (ver anexo 1).

3. Relación de Ingresos-Gastos de la Administración Central

A pesar de los efectos colaterales de la pandemia desde inicios del ejercicio fiscal 2020 con serias implicaciones sociales y económicas derivando en una caída de los ingresos fiscales, agravado por los desastres que provocó en el país las tormentas tropicales ETA e IOTA. No obstante, en 2022 se refleja una recuperación paulatina de la economía teniendo como resultado mayores niveles de recaudación de los ingresos corrientes y acceso a financiamiento.

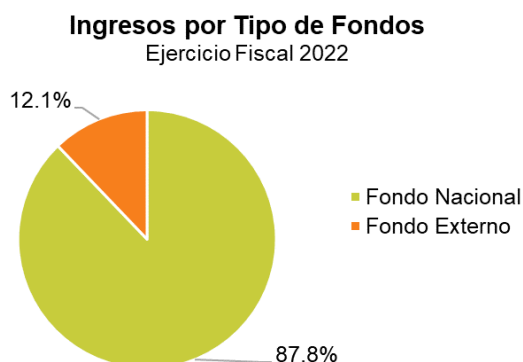
Tomando como resultado presupuestario positivo en 2022 para la AC por 27,947,210,690 Lempiras (ver tabla 2), mostrando una evidente mejoría en la gestión del presupuesto respecto al resultado presupuestario del año 2021, dicha situación derivó por el cumplimiento de la recaudación de los ingresos tributarios y obtención de préstamos (ver anexo 2).

Tabla 2. Resultado Presupuestario de la AC del Ejercicio Fiscal 2022.

	FONDOS NACIONALES			FONDOS EXTERNOS			FONDOS TOTALES		
	2021	2022	Diferencia	2021	2022	Diferencia	2021	2022	Diferencia
INGRESOS	170,442,546,748	183,968,497,820	13,525,951,072.0	15,383,511,493	25,455,446,346	10,071,934,852.9	185,826,058,240	209,423,944,165	23,597,885,924.9
Corriente	120,699,906,153	145,089,070,312	24,389,164,158.4	2,269,575,301	854,285,438	-1,415,289,862.4	122,969,481,454	145,943,355,750	22,973,874,296.1
Recursos de Capital	-	-	-	3,677,440,018	3,055,574,484.4	-621,865,533.7	3,677,440,018	3,055,574,484.4	-621,865,533.7
Fuentes Financieras	49,742,640,594	38,879,427,508	-10,863,213,086.4	9,436,496,174	21,545,586,423	12,109,090,249.0	59,179,136,768	60,425,013,931	1,245,877,162.6
EGRESOS	164,648,780,555	171,484,413,410	6,835,632,854	12,934,970,505	9,992,320,066	-2,942,650,439	177,583,751,060	181,476,733,475	3,892,982,415
Corriente	120,715,095,820	125,663,930,158	4,948,834,339	7,449,299,935	4,658,113,854	-2,791,186,080	128,164,395,754	130,322,044,013	2,157,648,259
De Capital	24,904,268,762	17,340,982,286	-7,563,286,476	4,954,231,651	2,450,120,969	-2,504,110,682	29,858,500,413	19,791,103,255	-10,067,397,158
Aplicaciones Financieras	19,029,415,974	28,479,500,965	9,450,084,992	531,438,920	2,884,085,242	2,352,646,323	19,560,854,893	31,363,586,208	11,802,731,314
RESULTADO PRESUPUESTARIO	5,793,766,193	12,484,084,410	6,690,318,218	2,448,540,988	15,463,126,280	13,014,585,292	8,242,307,180	27,947,210,690	19,704,903,510

Fuente: SIAFI.

De los **Ingresos Totales** (209,423,944,165 Lempiras) por tipo de fondo en 2022 de la AC, el 87.8% (183,968,497,820 Lempiras) corresponde a **Fondos Nacionales**

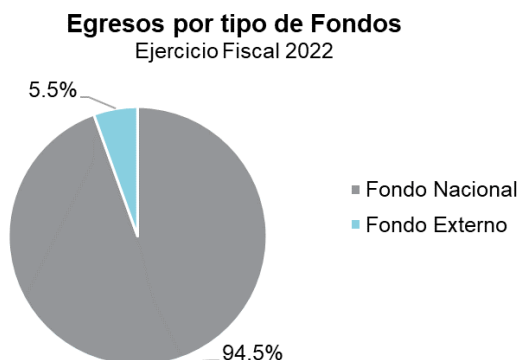


procedentes principalmente de los Ingresos Corrientes a través de los Ingresos Tributarios y dentro de estos, los *Impuestos sobre Venta y Renta* que constituyen los grandes rubros impositivos en que se sostiene el gobierno.

Por otro lado, los **Fondos Externos** que representaron el 12.2% (25,455,446,346 Lempiras) de la totalidad de los ingresos

de la AC originados por la obtención préstamos a largo plazo y las donaciones de capital de organismos internacionales y gobiernos extranjeros.

Los **Egresos Totales** (181,476,733,475 Lempiras) se originaron principalmente con



Fondos Nacionales en 94.5% (171,484,413,410 Lempiras) de los cuales el 81.5% proceden del Tesoro Nacional, 17.4% de Crédito Interno y el restante 1.2% corresponde a Recursos Propios y Donaciones Internas de las Fuentes Internas. Por otro lado, el 5.5% de los Ingresos Totales corresponde a **Fondos Externos** (9,992,320,066 Lempiras) entre ellos los créditos

otorgados (67.5% con respecto a las Fuentes Externas) por el Banco Interamericano de Desarrollo (BID), el Banco Centroamericano de Integración Económica (BCIE), la Asociación Internacional de Fomento entre otros. Asimismo, las fuentes externas incluyen Donaciones, Alivio de la Deuda HIPC, Club de Paris, MDRI y Apoyo Presupuestario de otros organismos multilaterales (*ver anexo 12*).

3.1. Presupuesto de Ingresos de la Administración Central

Los **ingresos totales** al cierre de 2022 ascendieron a 209,423,944,165 Lempiras, monto que representa una recaudación del 98.4% en relación con el monto del presupuesto vigente. Es importante destacar que, en 2022 la AC mostró un nivel de recaudación superior en comparación al año anterior (diferencia de 23,597,885,925 Lempiras) generando un incremento en los ingresos del 12.7% con respecto a las cifras recaudadas

en el año 2021, producto de la reactivación económica post Covid-19, lo que indica que los contribuyentes realizaron sus pagos de forma puntual (*ver tabla 3*).

Tabla 3. Ingresos Totales de la AC del Ejercicio Fiscal 2022.

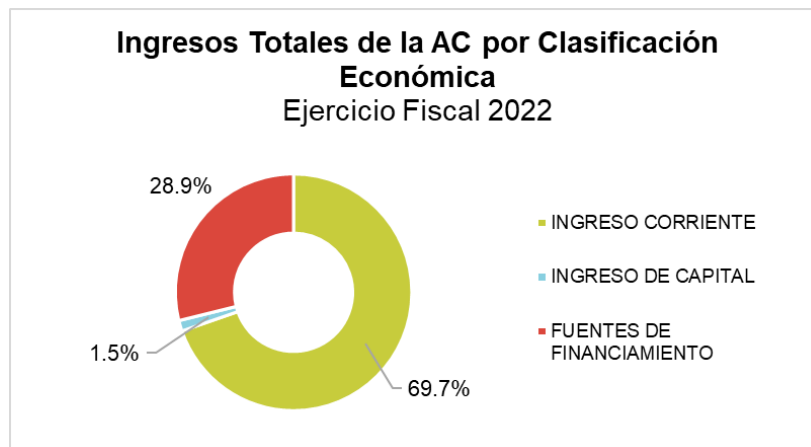
Descripción	Aprobado	Vigente	Recaudado	Percibido	% de Recaudación
Ingresos Corrientes	124,815,476,673	134,677,543,089	145,943,355,750	145,943,355,750	108.4
Ingresos de capital	3,243,015,219	3,253,828,308	3,055,574,484	3,055,574,484	93.9
Fuentes de Financiamiento	51,463,664,965	74,856,040,545	60,425,013,931	60,425,013,931	80.7
TOTAL GENERAL	179,522,156,857	212,787,411,942	209,423,944,165	209,423,944,165	98.4

Fuente: SIAFI.

El presupuesto de ingresos totales de la AC para el ejercicio fiscal 2022 fue aprobado en 179,522,156,857 Lempiras y al cierre del año presentó un presupuesto vigente superior en 18.5% (diferencia de 33,265,255,085 Lempiras), debido a la incorporación de fondos procedentes de ingresos tributarios y obtención de préstamos, resultando un presupuesto vigente de 212,787,411,942 Lempiras.

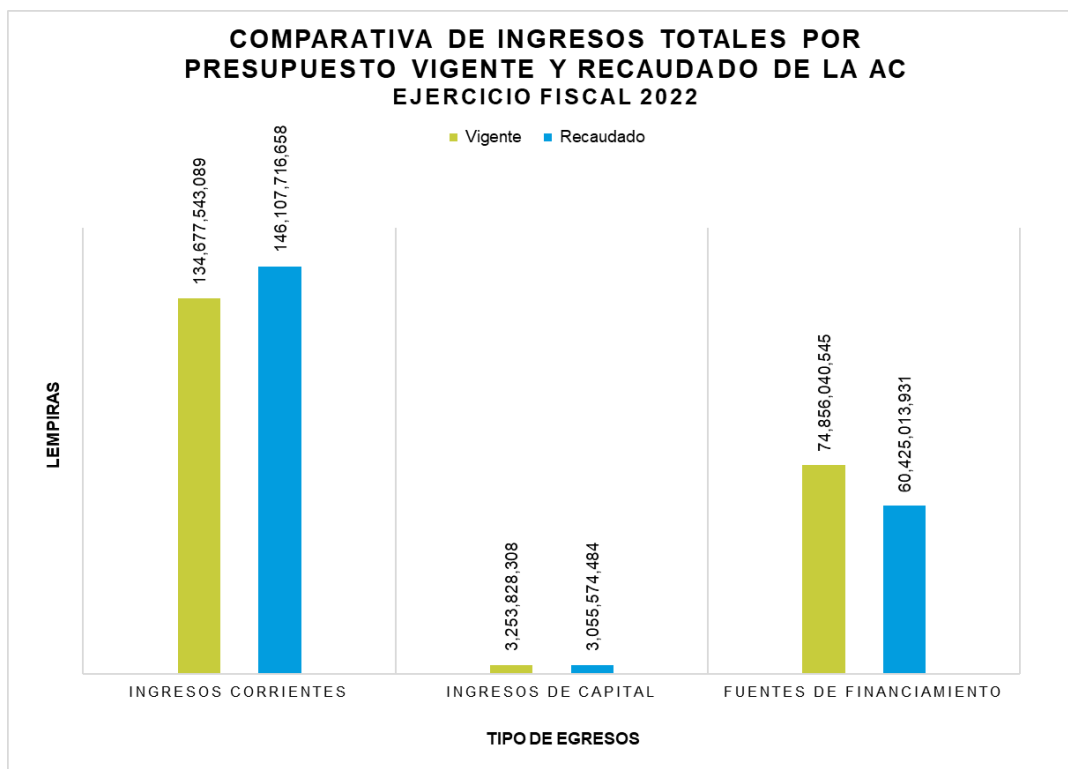
Al cierre del 2022 hubo una recaudación de los **ingresos corrientes** de 122,969,481,454 Lempiras que representan el 69.7% del total recaudado (*ver gráfico 7*), con una superación del 8.4% sobre la meta del presupuesto vigente; se observa que las principales clases son: el *Impuesto sobre la Renta*, *Impuesto sobre la Producción, Consumo y Ventas*, *Impuesto sobre Servicios y Actividades Específicas*. Las **fuentes de financiamiento** muestran una recaudación de 60,425,013,931 Lempiras equivalente al 28.9% del total de ingresos, además equivalente al 80.7% del presupuesto vigente (74,856,040,545 Lempiras). Por su parte, los **ingresos de capital** reportan una recaudación de 3,055,574,484 Lempiras equivalente al 1.5% de la recaudación total, y además al 93.9% con respecto al presupuesto vigente (*ver gráfico 8*) (*ver anexo 3*).

Gráfico 7. Recaudación de los Ingresos Totales de la AC por Clasificación Económica del Ejercicio Fiscal 2022.



Fuente: SIAFI.

Gráfico 8. Comparativa de Ingresos Totales de la AC por Clasificación Económica y Etapas (Presupuesto Vigente y Recaudado) en el Ejercicio Fiscal 2022.



Fuente: SIAFI.

3.1.1. Ingresos Corrientes

Al cierre del ejercicio fiscal 2022 los **ingresos corrientes** ascendieron a 145,943,355,750 Lempiras que representan una recaudación del 69.7% en relación con el ingreso total y

una recaudación que superó en un 8.4% en relación con el presupuesto vigente (diferencia de 11,265,812,661 Lempiras) (ver tabla 4), debido a la incorporación de fondos procedentes de ingresos tributarios y fuentes de financiamiento resultando un presupuesto vigente en el ingreso corriente de 134,677,543,069 Lempiras.

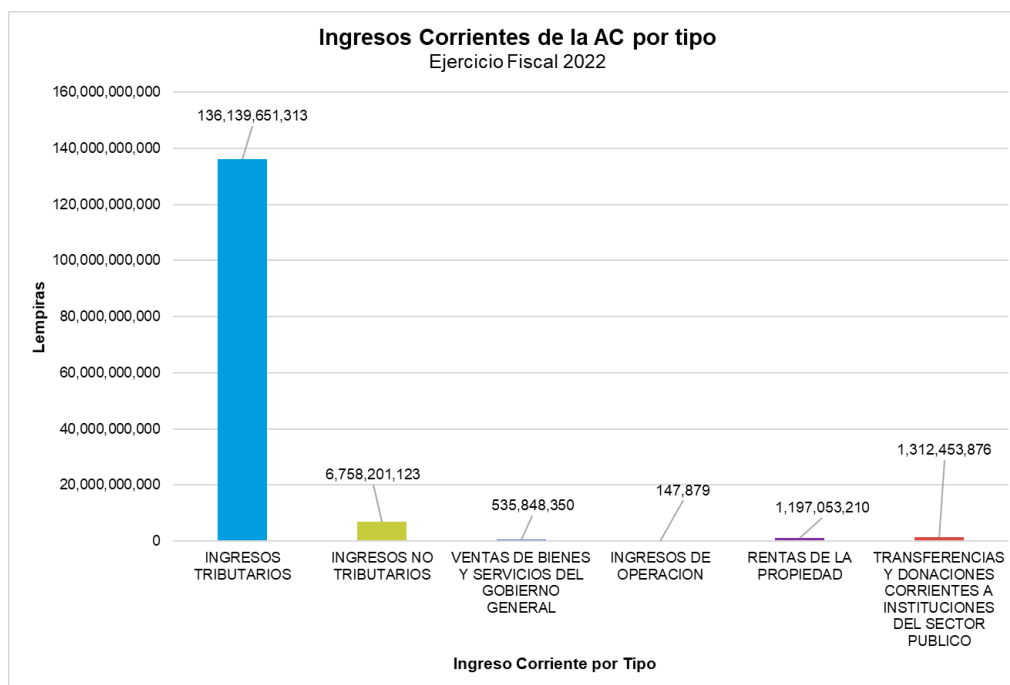
Tabla 4. Ingresos Corrientes de la AC del Ejercicio Fiscal 2022.

Descripción	Aprobado	Vigente	Recaudado	Percibido	% de Recaudación
Ingresos Tributarios	118,721,594,222	126,287,767,603	136,139,651,313	136,139,651,313	107.8
Ingresos no Tributarios	3,414,549,516	4,218,266,119	6,758,201,123	6,758,201,123	160.2
Venta de Bienes y Servicios del Gobierno General	593,409,864	798,330,673	535,848,350	535,848,350	67.1
Ingresos de Operación	-	-	147,879	147,879	-
Rentas de la Propiedad	1,985,923,071	1,989,517,772	1,197,053,210	1,197,053,210	60.2
Transferencias y Donaciones Corrientes	100,000,000	1,383,660,922	1,312,453,876	1,312,453,876	94.9
INGRESOS CORRIENTES	124,815,476,673	134,677,543,089	145,943,355,750	145,943,355,750	108.4

Fuente: SIAFI.

Los ingresos corrientes se conforman por los *Ingresos Tributarios, No Tributarios, Ventas de Bienes y Servicios del Gobierno General, Rentas de la Propiedad y Transferencias Corrientes* (ver gráfico 9).

Gráfico 9. Recaudación de Ingresos Corrientes de la AC por Tipo del Ejercicio Fiscal 2022.



Fuente: SIAFI.

Las fuentes principales de recaudación corresponden a los **ingresos tributarios** representando una recaudación del 93.3% en relación con los Ingresos Corrientes, sobresaliendo el *Impuesto sobre la Producción Consumo y Ventas* que representa el 45.3% de los ingresos tributarios; específicamente dentro de esta clase de impuestos se destacan significativamente el impuesto sobre ventas (15% y 18%) con un porcentaje de

recaudación 90.8% en relación al monto total recaudado sobre la producción al cierre de 2022.

Por otro lado, el *Impuesto sobre la Renta* que en su mayoría corresponde a los pagos a cuenta, las retenciones en la fuente y la tributación de personas jurídicas; en tercer lugar, se encuentra los *Impuestos a los Servicios y Actividades Específicas* destacando el Aporte al Patrimonio Vial, las Transacciones Financieras Pro Seguridad Poblacional y el impuesto a los combustibles.

3.1.1.1. Ingresos Tributarios

El presupuesto aprobado en **ingresos tributarios** fue de 118,721,594,222 Lempiras y se muestra una recaudación al cierre del ejercicio fiscal 2022 con 136,139,651,313 Lempiras, que representa el 93.3% de los ingresos corrientes, un incremento del 14.6% con respecto a la meta inicialmente programada (Presupuesto Aprobado de 118,721,594,222 Lempiras) (ver *tabla 5*).

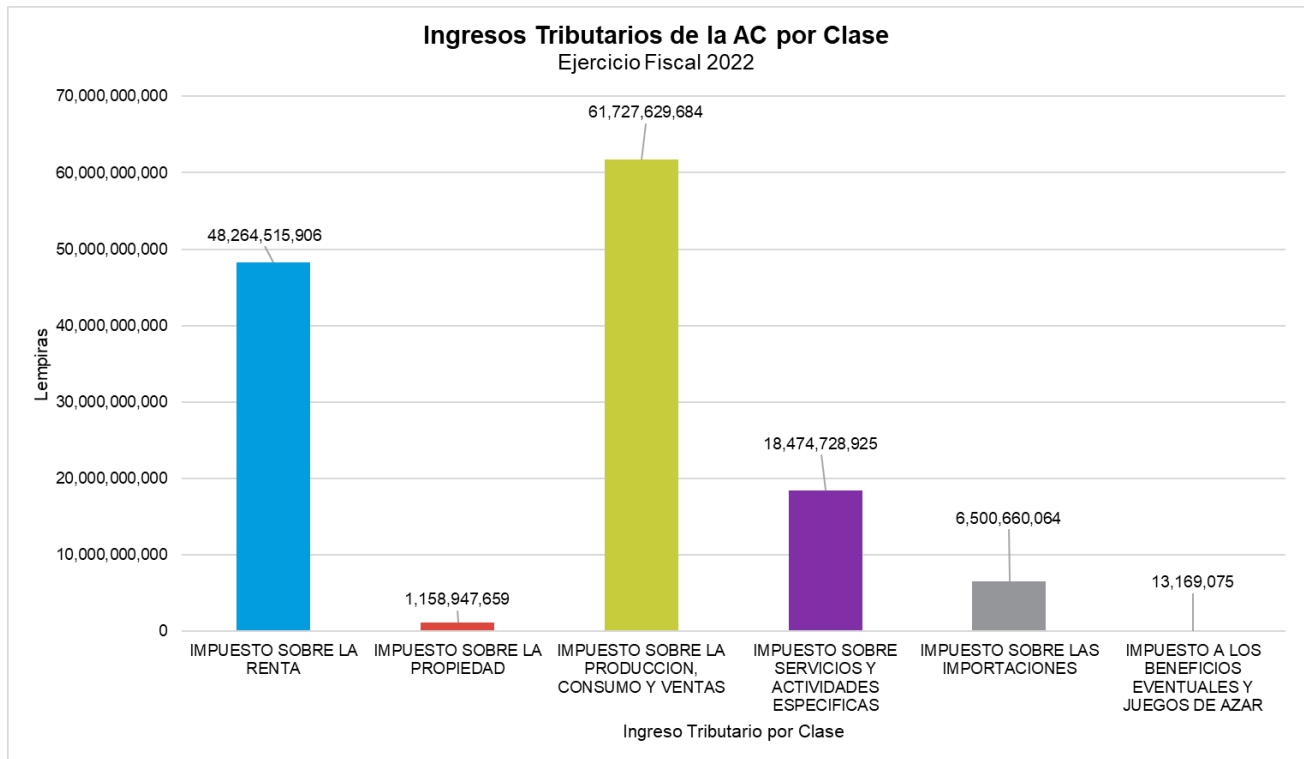
Tabla 5. Ingresos Tributarios de la AC del Ejercicio Fiscal 2022.

Descripción	Aprobado	Vigente	Recaudado	Percibido	% de Recaudación
Impuesto sobre la Renta	36,157,830,760	38,098,561,161	48,264,515,906	48,264,515,906	126.7
Impuesto sobre la Propiedad	1,030,300,000	1,030,300,000	1,158,947,659	1,158,947,659	112.5
Impuesto sobre la Producción, Consumo y Venta	57,276,100,000	59,377,700,000	61,727,629,684	61,727,629,684	104.0
Impuesto sobre Servicios y Actividades Específicas	19,165,963,462	22,087,521,313	18,474,728,925	18,474,728,925	83.6
Impuesto sobre las Importaciones	5,072,300,000	5,674,585,129	6,500,660,064	6,500,660,064	114.6
Impuesto a los Beneficios Eventuales y Juegos de azar	19,100,000	19,100,000	13,169,075	13,169,075	68.9
INGRESOS TRIBUTARIOS	118,721,594,222	126,287,767,603	136,139,651,313	136,139,651,313	107.8

Fuente: SIAFI.

El Estado haciendo uso del principio coactivo que le permite la Ley, ha recaudado por la vía de los impuestos un monto que asciende a 136,139,651,313 Lempiras, de los cuales el 45.3% procede del *Impuesto sobre la Producción Consumo y Ventas*, el tributo más representativo de los ingresos de la caja de la AC; el segundo tributo en importancia financiera proviene del *Impuesto sobre la Renta* contribuyendo con un 35.5%; el restante 19.2% corresponden al *Impuesto sobre Servicios y Actividades Específicas*, *Impuesto sobre la Propiedad*, *Impuesto sobre las Importaciones*, *Impuesto a los Beneficios Eventuales y Juegos de Azar*. El detalle de la recaudación tributaria se desglosa de la siguiente manera (ver *gráfico 10*):

Gráfico 10. Ingresos Tributarios de la AC por Clase del Ejercicio Fiscal 2022.



Fuente: SIAFI.

Impuesto sobre la Renta

- Se recaudaron 48,264,515,906 Lempiras, cantidad que representa 35.5% de los Ingresos Tributarios y superó en un 26.7% al presupuesto vigente (diferencia de 10,165,954,745 Lempiras). Esta recaudación se deriva fundamentalmente de los *Pagos a Cuenta*, cobros sobre la *Renta de las Personas Jurídicas* y *Retención de la Fuente*.

Impuesto sobre la Propiedad

- Se recaudaron 1,158,947,659 Lempiras, monto que representa un incremento del 12.5% con respecto al presupuesto vigente, debido a un resultado de mayor actividad en la compra y venta de bienes e inmuebles. Dentro de este tributo se incluye el *Impuesto sobre la Tradición de Inmuebles*, *Impuesto al Activo Neto* e *Impuesto sobre la Tradición Dominio de Tierras*.

Impuesto sobre la Producción, Consumo y Ventas

- Refleja un valor de 61,727,629,684 Lempiras donde se destacan los conceptos: *Impuesto sobre Ventas* 15% con una recaudación de 53,544,658,894 Lempiras que representa el 86.7% de la recaudación total en este tributo. Otros impuestos incluidos en este rubro son los generados a través de la *Producción de Cervezas*, *Aguas Gaseosas*, *Aguardiente*, *Licor Compuesto*, *Cigarillo*, *Artículos varios*, de *Vehículo* entre otros. Estos impuestos gravan los bienes producidos que son destinados al consumo internom ya sea en producción, distribución o consumo.

Impuesto sobre Servicios y Actividades Específicas

- Muestra una recaudación de 18,474,728,925 Lempiras, al cierre del ejercicio fiscal 2022 los impuestos que conforman este grupo de tributos, muestran un 83.6% de lo recaudado con respecto al presupuesto vigente (diferencia negativa de 3,612,792,388 Lempiras). Esto se debe a una menor recaudación en *Atención a Programas Sociales* y *Conservación Patrimonio Vial*, el *Impuesto a Servicios de Vías Públicas* y las *Transacciones Financieras Pro Seguridad Poblacional*.

Impuesto sobre las Importaciones

- Al finalizar el período se registraron ingresos arancelarios por un monto de 6,500,660,064 Lempiras lo que refleja un incremento del 22.9% con respecto al año 2021 (diferencia positiva de 1,212,870,162 Lempiras), hubo mayor recaudación a través de la *Importación Marítima*, *Importación Terrestre* e *Importación Aérea y Postal* con respecto al año 2021.

Impuesto a los Beneficios Eventuales y Juegos de Azar

- Muestra una recaudación de 13,169,075 Lempiras, de los cuales el 73.9% corresponden a impuestos *Sobre Premios de Lotería Electrónica* (LOTHELISA), el 26.1% corresponde *Sobre Premios de Lotería Electrónica Nacional* (PANI) y *Sobre Premios de Máquinas Tragamonedas*.

3.1.1.2. Ingresos No Tributarios

El presupuesto aprobado en **ingresos no tributarios** fue de 3,414,549,516 Lempiras y el vigente ascendió 4,218,266,119 Lempiras, diferencia que resulta de la incorporación de recursos no programados en concepto de *Tasas, Derechos y Otros No Tributarios*, cuentas que conforman este grupo lograron superar las cifras del presupuesto modificado (DL-30-2022).

La recaudación de los ingresos no tributarios al cierre de 2022 ascendió a 6,758,201,123 Lempiras, monto que representa el 160.2% respecto al presupuesto vigente, mostrando un nivel de ingresos percibidos mayor en relación con el monto vigente principalmente por la alta recaudación mostradas en los ingresos por *Tasas* (19.9%), *Derechos* (20.5%), *Otros No Tributarios* (35.3%), *Multas y Canones* (24.3%) con respecto al total recaudado (ver tabla 6).

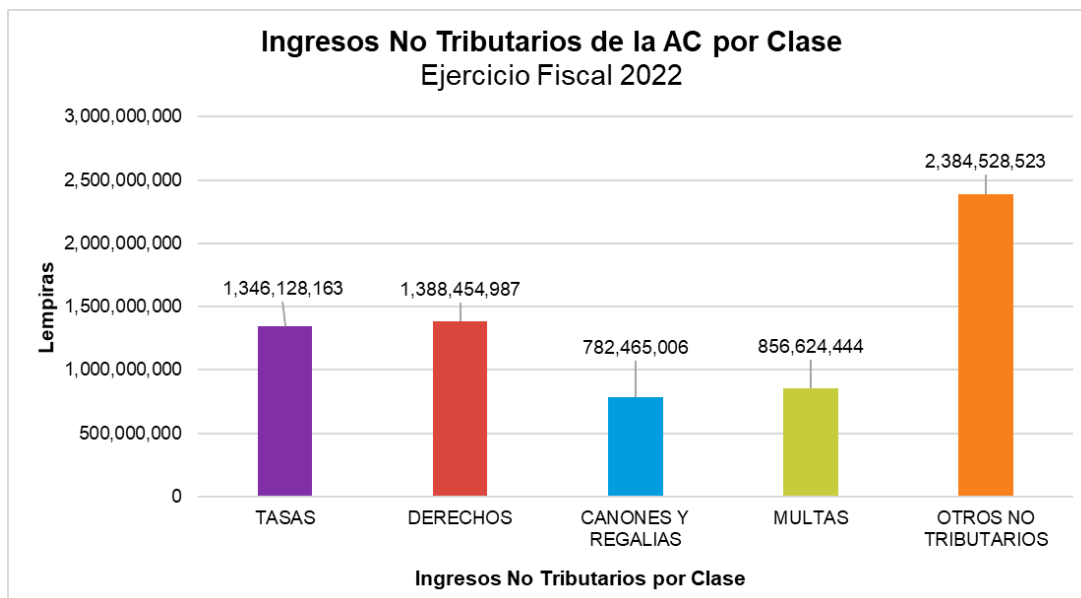
Tabla 6. Ingresos no Tributarios de la AC del Ejercicio Fiscal 2022.

Descripción	Aprobado	Vigente	Recaudado	Percibido	% de Recaudación
Tasas	866,761,150	1,283,844,582	1,346,128,163	1,346,128,163	104.9
Derechos	882,590,228	1,135,870,719	1,388,454,987	1,388,454,987	122.2
Canones y Regalías	611,032,948	611,303,616	782,465,006	782,465,006	128.0
Multas	620,658,736	639,977,866	856,624,444	856,624,444	133.9
Otros Ingresos no Tributarios	433,506,454	547,269,336	2,384,528,523	2,384,528,523	435.7
INGRESOS NO TRIBUTARIOS	3,414,549,516	4,218,266,119	6,758,201,123	6,758,201,123	160.2

Fuente: SIAFI.

A continuación, se desglosan los Ingresos no Tributarios (ver gráfico 11).

Gráfico 11. Ingresos no Tributarios de la AC por Clase del Ejercicio Fiscal 2022.



Fuente: SIAFI.

Tasas

- Se recaudaron 1,346,128,163 Lempiras lo que superó en 4.9% al presupuesto aprobado (866,761,150 Lempiras), esto se debe a mayor recaudación a través de la *Tasa por Llamada del Exterior (\$0.03)*, la *Emisión de Constancias, Certificaciones y Otros, Registros de Ley de Propiedad y Tasas Varias*.

Derechos

- Siendo una de las subcuentas más representativas con un 20.5% (1,388,454,987 Lempiras) en relación a los Ingresos no Tributarios, se destaca las *Libretas de Pasaporte* con un 50.4% equivalente a la recaudación en este concepto, seguido de las *Licencias de Conducir* con 12.8%, *Emisión y Reposición de Placas* con 9.3% y el 27.6% corresponde a otros derechos.

Cánones y Regalías

- Al finalizar el período fiscal 2022, se registraron una recaudación total de 782,465,006 Lempiras que representa un 128.0% con respecto al presupuesto vigente (611,303,616 Lempiras), lo que refleja un aumento con respecto al año 2021.

Multas

- Muestra una diferencia positiva de 33.9% con respecto al presupuesto vigente (diferencia de 216,646,578 Lempiras), resultado por aumento en las *Multas Arancelarias de Importación, Conmuta y Multas Judiciales, Multas de Transporte, Multas por Infracciones a la Ley de Migración y Extranjería*.

Otros no Tributarios

- Este tributo demuestra la mayor recaudación con un incremento de 336%, de un presupuesto vigente de 547,269,336 Lempiras a una recaudación de 2,384,528,523 Lempiras provocado por un aumento en las *Devoluciones de Ejercicios Fiscales Anteriores por Pagos en Exceso y Otros no Tributarios*.

3.1.1.3. Venta de Bienes y Servicios del Gobierno General

El total de ingresos percibidos por este concepto durante el ejercicio fiscal fue de 535,848,350 Lempiras, obteniéndose en su mayoría de la **Venta de Servicios** (499,425,799 Lempiras, 93.2%) derivándose de los servicios de *Transporte de Datos de HONDUTEL, Impresiones, Ingresos de Centros Hospitalarios y Venta de Servicios Varios*.

Por otro lado, la **Venta de Bienes** (36,422,551 Lempiras) obtuvo una recaudación del 6.8% (*Venta de Impresiones, Venta de Artículos y Materiales Diversos*) con respecto al total de Venta de Bienes y Servicios del Gobierno General (ver tabla 7).

Tabla 7. Ingresos por Venta de Bienes y Servicios de la AC del Ejercicio Fiscal 2022.

Descripción	Aprobado	Vigente	Recaudado	Percibido	% de Recaudación
Venta de Bienes	59,000,000	69,599,780	36,422,551	36,422,551	52.3
Venta de Servicios	534,409,864	728,730,893	499,425,799	499,425,799	68.5
VENTA DE BIENES Y SERVICIOS DEL GOBIERNO GENERAL	593,409,864	798,330,673	535,848,350	535,848,350	67.1

Fuente: SIAFI.

3.1.1.4. Rentas de la Propiedad

La **renta de la propiedad** refleja saldos desfavorables de 1,197,053,210 Lempiras, debido en su mayoría por la baja recaudación en los *Intereses por Préstamos al Sector Público* reflejando una disminución con respecto al Presupuesto Vigente (diferencia negativa de 799,633,150 Lempiras) y el 2.2% del total recaudado reflejado por los *Intereses por Préstamos del Sector Privado, por Depósitos, por Títulos y Valores, Beneficios por Inversiones Empresariales y Alquileres.* (ver tabla 8).

Tabla 8. Ingresos por Renta de la Propiedad de la AC del Ejercicio Fiscal 2022.

Descripción	Aprobado	Vigente	Recaudado	Percibido	% de Recaudación
Intereses por Préstamos al Sector Privado	-	-	49,386	49,386	-
Intereses por Prestamos al Sector Público	1,970,576,795	1,970,576,795	1,170,943,645	1,170,943,645	59.4
Intereses por Despositos	100,000	100,000	10,875,740	10,875,740	10,875.7
Intereses por Títulos y Valores	146,276	146,276	456,449	456,449	-
Beneficios por Inversiones Empresariales	100,000	100,000	-	-	-
Alquileres	15,000,000	18,594,701	14,727,990	14,727,990	79.2
RENTAS DE LA PROPIEDAD	1,985,923,071	1,989,517,772	1,197,053,210	1,197,053,210	60.2

Fuente: SIAFI.

3.1.1.5. Transferencias y Donaciones Corrientes a Instituciones del Sector Público

La cuenta de **transferencias corrientes** al cierre del ejercicio fiscal muestra una recaudación positiva de 1,312,453,876 Lempiras distribuidos en 1,181,531,350 Lempiras (representando el 90.0% de recaudación) reflejado por las *Transferencias y Donaciones Corrientes del Gobierno General* de Instituciones Descentralizada que apoyan para atender gastos que provienen de las instituciones públicas (ver tabla 9).

Tabla 9. Ingresos por Transferencias y Donaciones Corrientes de la AC del Ejercicio Fiscal 2022.

Descripción	Aprobado	Vigente	Recaudado	Percibido	% de Recaudación
Transferencias y Donaciones Corrientes del Gobierno General	-	1,181,531,350	1,181,531,350	1,181,531,350	100.0
Transferencias y Donaciones Corrientes del Sector Externo	-	101,991,847	30,784,802	30,784,802	30.2
Transferencias y Donaciones Corrientes del Sector Privado	-	-	137,724	137,724	-
Transferencias y Donaciones Corrientes de Empresas	100,000,000	100,137,725	100,000,000	100,000,000	99.9
RENTAS DE LA PROPIEDAD	100,000,000	1,383,660,922	1,312,453,876	1,312,453,876	94.9

Fuente: SIAFI.

3.1.2. Ingresos de Capital

Los **ingresos de capital** al cierre de 2022 fueron de un total de 3,055,574,484 Lempiras, reflejando una disminución respecto a la meta inicialmente establecida con una diferencia negativa de 187,440,735 Lempiras (disminución de 94 puntos porcentuales). Este monto refleja las transferencias y donaciones de capital realizado por distintos Organismos Multilaterales y Gobiernos amigos para el Alivio de la Deuda (*ver tabla 10*).

Tabla 10. Ingresos de Capital de la AC del Ejercicio Fiscal 2022.

Descripción	Aprobado	Vigente	Recaudado	Percibido	% de Recaudación
Transferencias y Donaciones de Capital	3,243,015,219	3,253,828,308	3,055,574,484	3,055,574,484	93.9
INGRESOS DE CAPITAL	3,243,015,219	3,253,828,308	3,055,574,484	3,055,574,484	93.9

Fuente: SIAFI.

Las **Transferencias y Donaciones de Capital de Organismos y Gobiernos Extranjeros** asciende a un monto de 568,152,879 Lempiras, monto que se deriva de los recursos de capital donado por los organismos financiadores y en concepto de apoyo presupuestario brindado a la AC en el 2022 (*ver tabla 11*).

Tabla 11. Transferencias y Donaciones de Capital de Organismos y Gobiernos Extranjeros del Ejercicio Fiscal 2022.

Descripcion Organismo	Monto Percibido
Agencia Internacional para el Desarrollo	68,777,855
Comunidad Económica Europea	7,269,791
Agencia Internacional del Japón	527,850
Agencia Internacional para el Desarrollo	13,431,823
Kredistantal Fur Wiederaufbau (Gobierno Alemán)	104,429,619
Banco Centroamericano de Integración Económica	2,336,324
Banco Interamericano de Desarrollo	80,073,336
Comunidad Económica Europea	278,622,662
Organismo Internacional Regional de Sanidad Agropecuaria	74,596
Taiwan (República China Nacionalista)	12,342,800
Organismos Varios	266,223
Total	568,152,879

Fuente: SIAFI.

En concepto de **Alivio de Deuda-HIPC** se registran 16,981,565 Lempiras del Fondo Monetario Internacional (*ver tabla 12*), mientras que la Concesión de Alivio de la Deuda-Club de París se registra por 314,166,935 Lempiras (*ver tabla 13*); siendo el gobierno de Alemania el organismo que mayoritariamente concesionó deuda en 2022 a través de esta iniciativa de alivio al país, seguido del Instituto Crédito Oficial en España y el gobierno de Japón.

Tabla 12. Concesión de Alivio de Deuda HIPC del Ejercicio Fiscal 2022.

Descripcion Organismo	Aprobado Percibido
Fondo Monetario Internacional	16,981,565
Total	16,981,565

Fuente: SIAFI.

Tabla 13. Concesión de Alivio de Deuda Club de París del Ejercicio Fiscal 2022.

Descripcion Organismo	Aprobado Percibido
España	73,687,345
Estados Unidos de Norteamérica	15,894,682
Italia	2,231,715
Japón	68,251,245
Agencia Danesa de Crédito a la Exportación	1,556,063
Defense Security Assistance Agency	5,638,067
Export Development Corporation Canadá	4,799,986
Instituto Crédito Oficial - España	33,794,838
Kreditalant fur Wiederaufbau (Gobierno Alemán)	74,718,521
Holanda	4,130,058
Compañía Española de Crédito a la Exportación (CESCE)	2,486,895
Coface (Francia)	11,714,046
Cassa Depositi e Prestiti S.P.A.	15,263,475
Total	314,166,935

Fuente: SIAFI.

A través de la Concesión de **Alivio de Deuda-MDRI** se registran 2,156,273,105 Lempiras, principalmente de la concesión otorgada de la Asociación Internacional del Fomento seguido del Banco Interamericano de Desarrollo (BID) con 958,406,852 Lempiras (*ver tabla 14*).

Tabla 14. Concesión de Alivio de Deuda MDRI y Apoyo del Ejercicio Fiscal 2022.

Descripcion Organismo	Aprobado Percibido
Asociación Internacional de Fomento	1,193,635,489
Banco Interamericano de Desarrollo	958,406,852
Banco Internacional de Reconstrucción y Fomento	3,807,637
Agencia Internacional para el Desarrollo	423,126
Total	2,156,273,105

Fuente: SIAFI.

3.1.3. Fuentes de Financiamiento

Las **fuentes de financiamiento** muestran una recaudación de 60,425,013,931 Lempiras equivalente al 28.9% del total de ingresos y superando en un 17.4% al presupuesto aprobado (51,463,664,965 Lempiras) (*ver tabla 15*).

Tabla 15. Fuentes de Financiamiento de la AC del Ejercicio Fiscal 2022.

Descripción	Aprobado	Vigente	Recaudado	Percibido	% de Recaudación
ACTIVOS FINANCIEROS	20,647,961	20,647,961	230,566,158	230,566,158	93.9
Recuperación de Prestamos de Largo Plazo	20,647,961	20,647,961	230,566,158	230,566,158	1116.7
Disminución de otros Activos Financieros	-	414,214,740	-	-	0.0
TÍTULOS DE DEUDA	31,297,000,000	31,297,000,000	5,971,881,220	5,971,881,220	19.1
Colocación de Títulos y Valores a Largo Plazo	31,297,000,000	31,297,000,000	5,971,881,220	5,971,881,220	19.1
PRÉSTAMOS	20,146,017,004	43,124,177,844	54,222,566,553	54,222,566,553	125.7
Obtención de Préstamos a Largo Plazo	9,222,430,721	38,263,265,733	35,780,855,596	35,780,855,596	93.5
Obtención de Préstamos Sectoriales a Largo Plazo	10,923,586,283	4,860,912,111	18,441,710,956	18,441,710,956	379.4
FUENTES DE FINANCIAMIENTO	51,463,664,965	74,441,825,805	60,425,013,931	60,425,013,931	81.2%

Fuente: SIAFI.

Al cierre del ejercicio fiscal, en activos financieros se obtuvo una recaudación por 230.6 millones de Lempiras, provenientes del pago del Fondo ganadero 0.6 lempiras y 230.0 lempiras disgregados en 10.0 millones de lempiras por el pago de BANHPROVI, provenientes del préstamo con la secretaría de Finanzas y el banco y 209.7 millones de lempiras distribuidos (123.1 millones de lempiras) por registro de operación relacionada con el convenio derivados del préstamo BID "programa global de crédito para la defensa del tejido productivo y el empleo" por concepto de servicio de deuda y 86.8 millones de lempiras por convenio derivado del préstamo BCIE "programa para la reactivación económica a través de la MIPYME en la crisis y post crisis covid-19 en Honduras".

El endeudamiento público se generó principalmente mediante el mecanismo financiero por la *Obtención de Préstamos a largo plazo* por 54,222,566,553 Lempiras y por la colocación de *Títulos y Valores de Deuda Interna a Largo Plazo* con un monto de 5,971,881,220 el cual presenta una disminución negativa referente al aprobado (31,297,000,000 Lempiras), estos dos mecanismos son los instrumentos financieros más utilizados y le han permitido al gobierno la obtención de recursos financieros para cubrir la brecha del presupuesto (Ingresos-Egresos) presentado en la AC.

Cabe destacar que, la cuenta del financiamiento de la AC mostró un aumento de 2.0% con respecto al monto de endeudamiento contratado en el año 2021 (59,179,136,768 Lempiras).

La distribución de la recaudación acumulada se registra de la siguiente manera: Obtención de Préstamos de Instituciones Públicas Financieras a largo plazo: Banco Central de Honduras 32,677.0 millones de Lempiras; Obtención de Préstamos del Sector Externo a Largo Plazo 3,103.9 millones de Lempiras por Agencia Internacional del Japón, 99.3 millones de Lempiras, Gobierno Alemán 29.2 millones de Lempiras, Asociación Internacional de Fomento 401.0 millones de Lempiras, Banco Centroamericano de Integración Económica: 485.1 millones de Lempiras, Banco Interamericano de Desarrollo 1,988.8 millones de Lempiras, International Fund For Agricultural Development (FIDA) 63.3 millones de Lempiras y Opec Fund for International Development 37.2 millones de

Lempiras; Préstamos Sectoriales del Sector Externo La largo plazo 18,441.7 millones de Lempiras, Agencia Internacional del Japón 2,170.5 millones de Lempiras, Banco Centroamericano de Integración Económica 8,588.6 millones de Lempiras y Banco Interamericano de Desarrollo por 7,682.6 millones de Lempiras. (ver tabla 16).

Tabla 16. Obtención de Préstamos del Ejercicio Fiscal 2022.

Descripcion Organismo	Aprobado Percibido
PRESTAMOS INTERNOS DEL SECTOR PRIVADO A LARGO PLAZO	32,676,980,130
Banco Central De Honduras	32,676,980,130
PRÉSTAMOS DEL SECTOR EXTERNO A LARGO PLAZO	21,545,586,423
Agencia Internacional del Japón	99,295,628
Kredistantal Fur Wiederaufbau (Gobierno Alemán)	29,211,519
Asociación Internacional de Fomento	401,035,565
Banco Centroamericano de Integración Económica	485,076,760
Banco Interamericano de Desarrollo	9,671,410,219
International Fund For Agricultural Development (FIDA)	63,305,648
Opec Fund for International Development	37,181,751
Agencia Internacional del Japón	2,170,517,970
Banco Centroamericano de Integración Económica	8,588,551,363
Total	54,222,566,553

Fuente: SIAFI.

Los ingresos por colocación de bonos al cierre del ejercicio fiscal 2022, ascendieron a 5,971.9 millones de lempiras denominados OTV (Oficios de Título de Valor), que son los pagos que se realizan a las Instituciones de Previsión.

3.2. Presupuesto de Egresos de la Administración Central

Bajo el Decreto Legislativo 107-2021⁷ se aprobó el Presupuesto General de la República para el ejercicio fiscal 2022. Los ingresos de la Administración Central ascendían a 179,522.2 millones de Lempiras y los egresos en 308,233.6 millones de Lempiras.

El Congreso Nacional a través de Decreto Legislativo 08-2022⁸ declara el Estado de Emergencia Fiscal y Financiera del Sector Público para reactivar el crecimiento económico sostenible y adoptar mecanismos en reasignación de gasto público, gestión de financiamiento, para la contratación directa de préstamos internos o externos, colocación de títulos de deuda en el mercado doméstico o internacional y operaciones de crédito público. Este decreto habilitó a la Secretaría de Finanzas realizar movimiento, operaciones presupuestarias y financieras correspondientes en el marco del

⁷ Decreto Legislativo 107-2021 aprobado en sesión celebrada el 10 de diciembre de 2021 y publicado en la Gaceta (Num. 35,800) con fecha de viernes 17 de diciembre 2021.

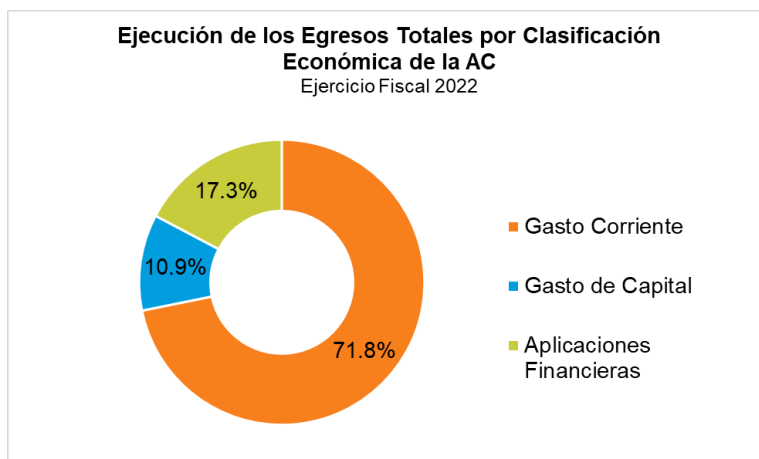
⁸ Decreto Legislativo 08-2022 aprobado en sesión celebrada el 15 de febrero de 2022 y publicado en la Gaceta (Num 35,849) con fecha de 15 de febrero de 2022.

cumplimiento de las Reglas Plurianuales de Desempeño Fiscal establecidas en la Ley de Responsabilidad Fiscal (LRF) y su Cláusula de Excepción⁹.

Asimismo, el Decreto Legislativo 30-2022 que autoriza la modificación al presupuesto establecido en el Decreto Legislativo 107-2021 de las Disposiciones Generales de Presupuesto, el cual aprueba como estimación de ingresos y gastos para la presente gestión.

La ejecución alcanzó un monto de 181,476,733,475 Lempiras (*ver anexo 4*) de los cuales 71.8% se destinaron a **Gastos Corrientes** con una ejecución acumulada del 85.3% con respecto a su presupuesto vigente (152,789,264,512 Lempiras), dentro de esta clasificación los gastos más representativos son los realizados para cubrir los compromisos en *Remuneraciones a los Empleados además de las Transferencias y Donaciones Corrientes e Intereses por la deuda externa e interna* (*ver gráfico 12*).

Gráfico 12. Ejecución de los Egresos Totales de la AC por Clasificación Económica del Ejercicio Fiscal 2022.



Fuente: SIAFI.

El 10.9% del total devengado corresponde al **Gasto de Capital** principalmente por la *Transferencias y Donaciones de Capital* la cual refleja una ejecución del 61.0% en registros de transferencias realizadas al sector público como al sector privado, así como los fideicomisos. Seguido de la Inversión en formación brutal de capital fijo con una ejecución del 32.4% especialmente en construcciones, maquinaria y equipo.

⁹ Artículo 1 del Decreto No.107-2021 del 10 de Diciembre del 2021 y publicado en el Diario Oficial “La Gaceta” el 17 de Diciembre de 2021, para realizar pago de servicio de deuda pública y para financiar el Presupuesto en el marco del cumplimiento de las Reglas Plurianuales de Desempeño Fiscal establecidas en la Ley de Responsabilidad Fiscal (LRF) y su Cláusula de Excepción; estableciéndose un techo máximo de endeudamiento público del Sector Público no Financiero en relación al Producto Interno Bruto (PIB) de cincuenta y cinco por ciento (55%), el cual se compone por el saldo de la deuda en valor presente dividido entre el Producto Interno Bruto (PIB) y una concesionalidad ponderada mínima de la cartera de deuda externa total vigente de veinte por ciento (20%).

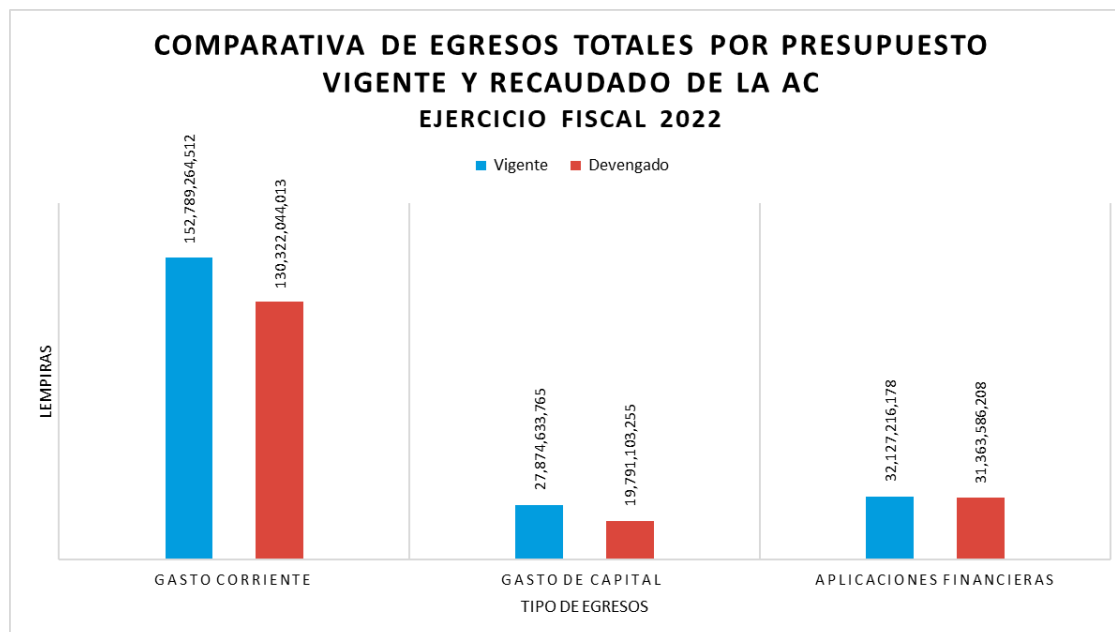
En concepto de **Aplicaciones Financieras** se destinó un 17.3% de lo ejecutado, y logrando una ejecución al cierre del 97.6% en relación con su Presupuesto Vigente (32,127,216,178 Lempiras); el monto ejecutado se destinó a cubrir el 99.8% al Servicio de la Deuda Pública (*Amortización de Deuda*) y un pequeño porcentaje a la *Inversión Financiera* a través del otorgamiento de préstamos de corto y largo plazo (ver tabla 17) (ver gráfico 13).

Tabla 17. Egresos Totales de la AC del Ejercicio Fiscal 2022.

Descripción	Aprobado	Vigente	Devengado	Pagado	% de Ejecución
Gasto Corriente	118,710,275,616	152,789,264,512	130,322,044,013	124,198,922,271	85.3
Gasto de Capital	27,632,996,302	27,874,633,765	19,791,103,255	17,791,602,565	71.0
Aplicaciones Financieras	33,178,884,939	32,127,216,178	31,363,586,208	31,363,586,208	97.6
TOTAL EGRESOS	179,522,156,857	212,791,114,455	181,476,733,475	173,354,111,044	85.3

Fuente: SIAFI.

Gráfico 13. Comparativa de Egresos Totales de la AC por Clasificación Económica y Etapas (Presupuesto Vigente y Recaudado) en el Ejercicio Fiscal 2022.



Fuente: SIAFI.

3.2.1. Egresos Corrientes

Para el año 2022 se aprobó un presupuesto de 118,710,275,616 Lempiras para **Gasto Corriente** con una ejecución de 85.3% equivalente a 130,322,044,013 Lempiras y fue modificado por 34,078,988,896 Lempiras, dando como resultado un Presupuesto Vigente de 152,789,264,512 Lempiras; de estas modificaciones lo más representativo corresponde al incremento en las *Transferencias y Donaciones Corrientes*, seguido de

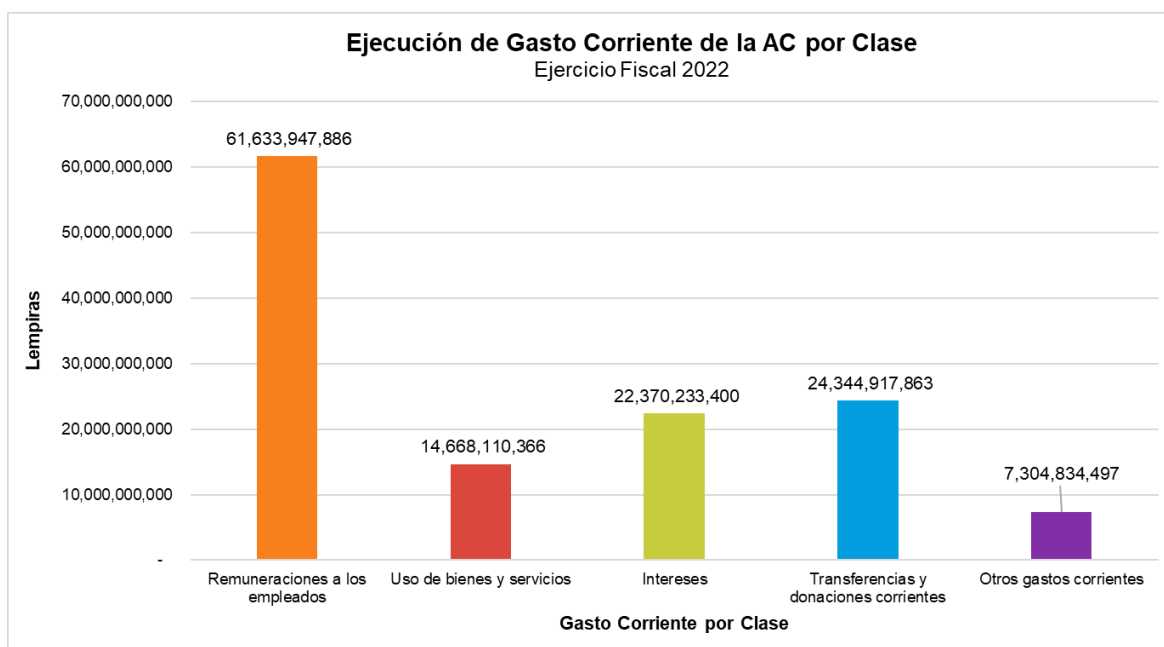
los *Intereses* por deuda interna y externa, por el pago de sueldos y salarios (*Remuneraciones a los empleados*), se observa que éstas corresponden al 47.3% del gasto corriente, a continuación el desglose de éstos (*ver tabla 18*) (*ver gráfico 14*):

Tabla 18. Egresos Corrientes de la AC del Ejercicio Fiscal 2022.

Descripción	Aprobado	Vigente	Devengado	Pagado	% de Ejecución
Remuneraciones a los empleados	59,817,157,338	61,932,006,785	61,633,947,886	57,026,523,555	99.5
Uso de bienes y servicios	15,067,297,004	16,002,275,983	14,668,110,366	14,128,137,030	91.7
Intereses	19,633,113,015	22,520,712,310	22,370,233,400	22,370,233,400	99.3
Transferencias y donaciones corrientes	17,320,882,093	24,575,068,499	24,344,917,863	23,523,215,201	99.1
Otros gastos corrientes	6,871,826,166	27,759,200,935	7,304,834,497	7,150,813,084	26.3
GASTO CORRIENTE	118,710,275,616	152,789,264,512	130,322,044,013	124,198,922,271	85.3

Fuente: SIAFI.

Gráfico 14. Ejecución de Gasto Corriente de la AC por Clase del Ejercicio Fiscal 2022.



Fuente: SIAFI.

Remuneraciones a los Empleados

- Con una ejecución de 61,633,947,886 Lempiras de los cuales el 88.0% (54,239,468,358 Lempiras) corresponden a Personal Permanente el cual comprende el pago de sueldos, contribuciones a los sistemas de seguridad social, decimotercer y decimocuarto mes; por otro lado, en el concepto de Personal no Permanente se devengaron 4,038,217,388 Lempiras; 3,295,068,753 Lempiras que corresponden al pago de prestaciones y cesantías a los empleados de la AC; asimismo, se han destinado 54,106,227 Lempiras a *Retribuciones Extraordinarias* como ser los gastos de representación y el pago de horas extraordinarias, al igual que las *Asignaciones Familiares y Asistencia Social al Personal*.

Uso de Bienes y Servicios

- Con un monto de 14,668,110,366 Lempiras, siendo los principales gastos en *Servicios Profesionales* por 2,757,886,592 Lempiras destinándose al pago de consultorias a especialista, asimismo con un 21.5% con respecto al total de lo ejecutado bajo este concepto corresponde a gastos en *Productos químicos, farmacéuticos, combustible y lubricantes* por 3,152,440,270 Lempiras (en su mayoría por la adquisición de vacunas y equipos medicos para atender la pandemia del Covid-19 y los derivados del petróleo para uso en el equipo de transporte, en la maquinaria y otros equipos). Por otro lado, también se destaca los *Alimentos, productos agropecuarios y forestales* donde se ejecutó el 14.2% (2,078,437,364 Lempiras).

Intereses

- Muestra un presupuesto ejecutado de 22,370,233,400 Lempiras (17.2% del gasto corriente y 8.7% del gasto total), de los cuales 15,701,468,578 Lempiras corresponden a *Intereses y comisiones por deuda interna a largo plazo* y 6,668,764,822 Lempiras principalmente para *Intereses y comisiones por deuda externa a largo plazo*.

Transferencias y Donaciones Corrientes

- Representa una ejecución del 13.4% del gasto total y un porcentaje de ejecución de 99.1% respecto al Presupuesto Vigente. Dentro de este concepto hay una ejecución del 69.3% con respecto al total de las transferencias y donaciones que corresponde a *Transferencias Corrientes al Sector Público* que se traducen en presupuesto transferido de la Secretaría de Educación a la UPNFM, y a la UNAH, de la Secretaría Salud al Hospital Escuela, de la SAG al INA, Universidad de Ciencias Forestales y la Universidad Agrícola. asimismo se realizan transferencias al Instituto Hondureño de Turismo incluye el 4% de la tasa turística, a los institutos de seguridad social entre otros.
- Desde las *Transferencias al Sector Privado* equivalente a 6,789,659,883 Lempiras son transferencias para ayuda social a personas y asistencias sociales a través del Programa de Red Solidaria y de Acción Solidaria, al igual subsidios de combustibles líquidos (diésel) y Gas Licuado de Petróleo (GLP). De igual manera el Programa de Matrícula Gratis (357,000,000 millones de Lempiras) y otras transferencias a diferentes fundaciones, iglesias. e instituciones sin fines de lucro (ONGs).

Transferencias y Donaciones Corrientes

- Las *Transferencias Corrientes al Sector Público* se destinaron 16,878,186,452 Lempiras a la Empresa Nacional de Energía Eléctrica (ENEE) (5,333,547,185 Lempiras), en transferencia a la Universidad Nacional Autónoma de Honduras (UNAH) (4,228,624,896 Lempiras) y al Hospital Escuela Universitario (2,269,074,643 Lempiras).
- Los *Fideicomisos* realizaron gastos corrientes de 177,779,194 Lempiras (84.7% del monto Vigente) de los cuales corresponde en su mayoría al Fondo de Protección y Seguridad Población.
- Sobre *Otros Gastos Corrientes* se ejecutaron 7,304,834,497 Lempiras y corresponden a gastos del Poder Judicial, la Presidencia de la República, Secretaría del Despacho Presidencial, Ministerio Público, Comisión Permanente de Contingencias y el Congreso Nacional.

3.2.2. Egresos de Capital

El presupuesto aprobado para **Gastos de Capital** fue de 17,791,602,565 Lempiras, en el año se realizaron modificaciones por 241,637,463 Lempiras, resultando en un Presupuesto Vigente de 27,874,633,765 Lempiras. La ejecución de 19,791,103,255 Lempiras representa el 71.0% del monto vigente y fue inferior en 10,067,397,158 Lempiras en comparación al monto ejecutado en la gestión anterior del año 2021 (ver *tabla 19*).

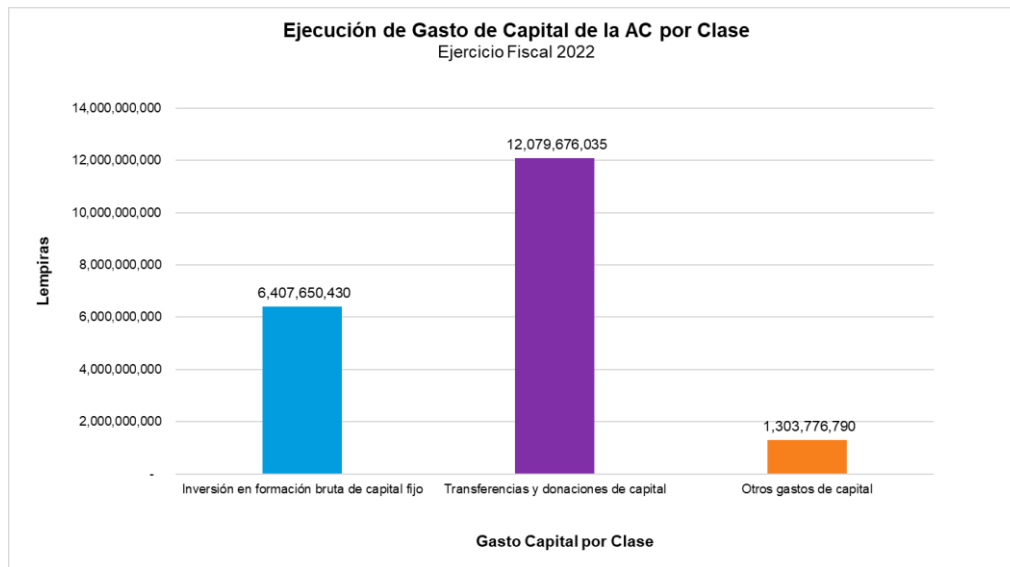
Tabla 19. Egresos de Capital de la AC del Ejercicio Fiscal 2022.

Descripción	Aprobado	Vigente	Devengado	Pagado	% de Ejecución
Inversión en formación bruta de capital fijo	9,135,853,987	9,588,844,223	6,407,650,430	5,427,957,260	66.8
Transferencias y donaciones de capital	17,068,365,525	14,146,883,883	12,079,676,035	11,059,868,515	85.4
Otros gastos de capital	1,428,776,790	4,138,905,659	1,303,776,790	1,303,776,790	31.5
GASTO DE CAPITAL	27,632,996,302	27,874,633,765	19,791,103,255	17,791,602,565	71.0

Fuente: SIAFI.

Los egresos de capital se conforman por la Inversión en *Formación Bruta de Capital Fijo*, las *Transferencias y Donaciones de Capital* y *Otros Gastos de Capital* (ver gráfico 15) y se detallan a continuación su ejecución:

Gráfico 15. Ejecución de Gasto Capital de la AC por Clase del Ejercicio Fiscal 2022.



Fuente: SIAFI.

Inversión en Formación Bruta de Capital Fijo

- Muestra una ejecución 6,407,650,430 Lempiras, de este valor el 65.3% (4,181,575,421 Lempiras) corresponden al monto ejecutado en *Construcciones, Mejoras en Edificios y Obras Urbanísticas*, estas incluyen la rehabilitación, mantenimiento y conservación del patrimonio vial del país realizado por la Secretaría de Infraestructura y Transporte; ampliación, reparaciones de centros educativos del sistema público, proyectos en ejecución por la ENEE, proyectos de desarrollo productivo en el Corredor Seco al igual que programas de infraestructura para la Seguridad Ciudadana del FHIS entre otros.
- El segundo concepto que ha tenido mayor ejecución con un 11.9% con respecto a la inversión fija son la compra de *Maquinaria y Equipo* por 763,433,052 Lempiras, cantidad que incluye la adquisición realizada en equipo médico, sanitario y hospitalario para dar respuesta inmediata y mejorar de prestación del servicio de salud en el control de la COVID-19. al igual de programas de modernización de infraestructura educativa ejecutado por el FHIS.
- Seguido de *Servicios y Suministros* utilizados en proyectos de inversión real con 653,737,954 Lempiras que representa el 10.2% de la ejecución bajo este concepto.

Transferencias y Donaciones de Capital

- Presentan una ejecución de 12,079,676,035 Lempiras equivalente 84.5% del Presupuesto Vigente, de los cuales el 82.7% de la ejecución se destino como *Transferencias de Capital al Sector Público* (9,987,958,143 Lempiras) y el 5.1% a las *Transferencias otorgadas al Sector Privado* (616,802,805 Lempiras); por su parte para los *Fideicomisos* se realizaron transferencias de capital por un monto de 1,474,915,088 Lempiras equivalente al 91.5% del monto vigente; Congreso Nacional derogó alrededor de 19 fideicomisos, cuyos fondos pasan a ser administrados por la Secretaría de Finanzas a través de la caja única de la Tesorería. Los fideicomisos aún vigentes son el Fondo de Protección y Seguridad Poblacional, Fondo Social para la Reducción de la Pobreza, Centro Cívico Gubernamental, Fondo de Solidaridad con el Migrante hondureño, entre otros que reflejan el 1.3% del gasto total del presupuesto.

Otros Gastos de Capital

- Comprenden de las Asignaciones Globales que sumaron 1,303,776,790 Lempiras que corresponden al Congreso Nacional, Ministerio Público y el Poder Judicial.

3.2.3. Aplicaciones Financieras

Para **Aplicaciones Financieras** se aprobó un presupuesto de 33,178,884,939 Lempiras el cual se modificó resultando un Presupuesto Vigente 32,127,216,178 Lempiras. El monto ejecutado fue de 31,363,586,208 Lempiras que representa una ejecución del 94.5% en relación con el vigente; en concepto de **Amortización de la Deuda** se ejecutaron 31,307,581,513 Lempiras destinado al cumplimiento de los compromisos financieros asumidos por la AC en gestiones anteriores. El 59.2% se realizó para amortizar el Servicio de la *Deuda Pública Interna a largo plazo* en su mayoría bonos y letras, y el 40.8% al pago de la *Deuda Pública Externa* a varios organismos multilaterales entre ellos Banco Centroamericano de Integración Económica (BCIE), Banco Interamericano de Desarrollo (BID), la Asociación Internacional de Fomento, Internacional Fund For Agricultural Development (FIDA) y bancos comerciales como Banco Europeo de Inversiones (BEI), The Bank of New York Mellon entre otros.

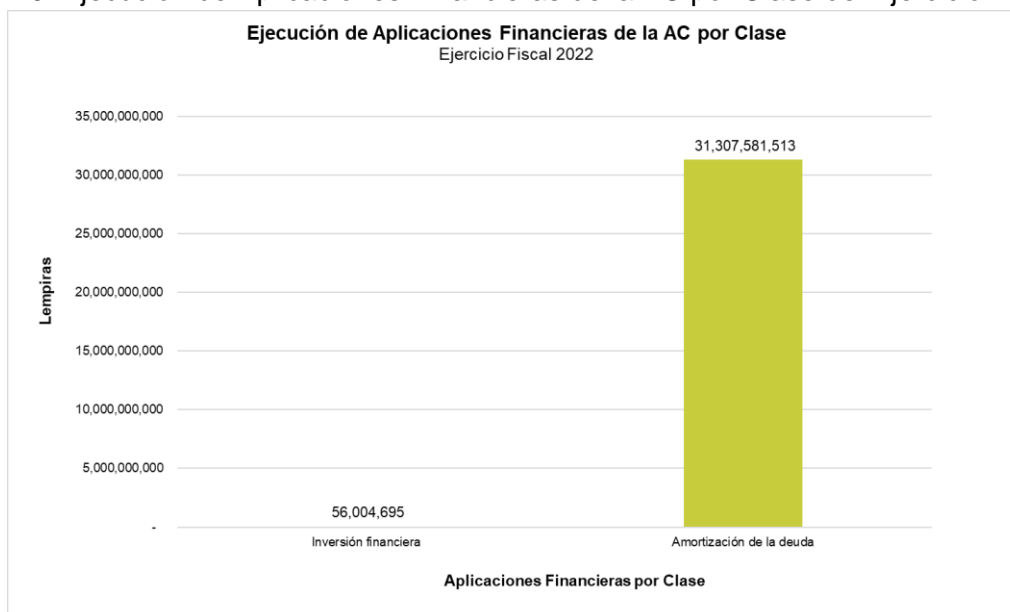
En **Inversión Financiera** se ejecutaron 56,004,695 Lempiras y corresponden principalmente a *Préstamos a Largo Plazo* en su totalidad (ver tabla 20) (ver gráfico 16).

Tabla 20. Egresos por Aplicaciones Financieras de la AC del Ejercicio Fiscal 2022.

Descripción	Aprobado	Vigente	Devengado	Pagado	% de Ejecución
Inversión Financiera	-	56,039,159	56,004,695	56,004,695	99.9
Amortización de la deuda	33,178,884,939	32,071,177,019	31,307,581,513	31,307,581,513	97.6
APLICACIONES FINANCIERAS	33,178,884,939	32,127,216,178	31,363,586,208	31,363,586,208	94.5

Fuente: SIAFI.

Gráfico 16. Ejecución de Aplicaciones Financieras de la AC por Clase del Ejercicio Fiscal 2022.



Fuente: SIAFI.

3.2.4. Presupuesto Total por Nivel Institucional

Cabe mencionar que la actual administración realizó la modificación de la estructura conformada por las instituciones de la Administración Pública, esto ligado con la aprobación del Decreto Ejecutivo PCM-05 2022 en Consejo de Ministros, donde se establece la creación, modificación y eliminación de Secretarías de Estado, Organismos e Entidades Desconcentradas y dependientes del Gobierno Central.

De modo que se suprimen: la Secretaría de Transparencia, Secretaría de Coordinación de Gobierno, Secretaría de Infraestructura y Servicios Públicos, Secretaría de Desarrollo e Inclusión Social, Inversión Estratégica/MCC-Honduras, Programa Vida Mejor, Escuela de Alta Gerencia Pública, entre otros. De la misma manera, se crea la Secretaría de Transparencia y Lucha Contra la Corrupción, Secretaría de Planificación Estratégica, Secretaría de Asuntos de la Mujer, Secretaría de Desarrollo Social, Secretaría de las Culturas, las Artes y los Patrimonios de los Pueblos de Honduras, Programa de la Red Solidaria, Secretaría de Infraestructura y Transporte, entre otras. Además, se suprimen los gabinetes especiales y sectoriales. La nueva estructura de la Administración Pública Central de Honduras quedó conformada por 24 Secretarías de Estado.

A nivel institucional la ejecución presupuestaria muestra que los Órganos Constitucionales en su conjunto reflejan una ejecución 99.7% con respecto al Presupuesto Vigente, conformado por los Poderes del Estado, Tribunal Superior de Cuentas, el Comisionado Nacional de Derechos Humanos, Registro Nacional de las Personas, Ministerio Público, Procuraduría General de la República, el Consejo Nacional Electoral y el Tribunal de Justicia Electoral¹⁰.

Las Secretarías de Estado muestran un porcentaje de ejecución del 97.0% y los Órganos Desconcentrados una ejecución del 86.0% de su presupuesto vigente (*ver tabla 21*).

¹⁰ Mediante Decreto Legislativo 071-2019 se crea El Consejo Nacional Electoral (CNE) y El Tribunal de Justicia Electoral (TJE) mediante Decreto Legislativo 200-2018.

Tabla 21. Egresos por Nivel Institucional de la AC del Ejercicio Fiscal 2022.

Nivel Institucional	2022				% de Ejecución
	Aprobado	Vigente	Devengado	Pagado	
Secretarías de Estado	89,727,090,185	103,870,235,771	100,746,546,094	93,296,892,921	97.0
Instituciones Desconcentradas	9,388,669,293	11,660,817,420	10,030,218,235	9,482,415,160	86.0
Órganos Constitucionales	8,872,535,990	9,768,629,709	9,736,874,328	9,682,089,478	99.7
Deuda Pública y Servicios Financieros	57,846,722,370	79,503,739,162	55,311,783,864	55,311,783,864	69.6
Otros Entes	0	165,000,000	165,000,000	165,000,000	100.0
Instituciones por liquidarse	13,687,139,019	7,822,692,393	5,486,310,954	5,415,929,622	70.1
Total General	179,522,156,857	212,791,114,455	181,476,733,475	173,354,111,044	85.3

Fuente: SIAFI.

Las Secretarías de Estado son el principal sector institucional que mayoritariamente ejecuta gastos públicos en la Administración Central, representando una ejecución del 55.5% del total de gastos ejecutados por la AC; la más representativas con un 19.0% es la Secretaría de Educación con 34,494,883,885 Lempiras, seguido de la Secretaría de Salud con el 11.2% (19,646,649,622 Lempiras) del total ejecutado; y la Secretaría de Seguridad y Defensa con 17,494,576,991 Lempiras siendo el 9.6% de lo presupuestado en gasto, también la Secretaría de Energía percibe una ejecución notoria del 5.0% (9,013,221,566 Lempiras) y un 3.6% a la Secretaría de Gobernación, Justicia y Descentralización (principalmente para transferencia de los recursos que por Ley se deben de otorgar a las municipalidades del país) y el restante 46.2% de gastos realizados en las demás Secretarías del Estado.

El segundo factor que ejecuta es a través de la Entidad de la Deuda Pública (53,659,089,582 Lempiras) para cubrir el servicio de la Deuda; se ejecutaron 31,307,581,513 Lempiras en concepto de amortización (*ver anexo 7*).

3.2.5. Modificaciones Presupuestarias

El Presupuesto General de Ingresos y Egresos de la AC para 2022 tuvo un aumento neto por un monto total de 33,268,957,598 Lempiras respecto al monto del presupuesto aprobado resultando en un presupuesto vigente de 212,791,114,455 Lempiras al cierre de los egresos totales del ejercicio fiscal 2022 (*ver tabla 22*).

Tabla 22. Modificación por Nivel Institucional de la AC del Ejercicio 2022.

Nivel Institucional	Acumulado		
	Aumento	Disminución	Monto
SECRETARÍAS DE ESTADO	41,538,561,054	27,395,415,468	14,143,145,586
INSTITUCIONES DESCONCENTRADAS	7,813,206,811	5,541,058,684	2,272,148,127
ÓRGANOS CONSTITUCIONALES	1,533,499,071	637,405,352	896,093,719
DEUDA PÚBLICA Y SERVICIOS FINANCIEROS DE LA AC	91,737,403,495	70,080,386,703	21,657,016,792
OTROS ENTES	165,000,000	-	165,000,000
INSTITUCIONES POR LIQUIDARSE	6,463,175,180	12,327,621,806	-5,864,446,626
TOTAL	149,250,845,611	115,981,888,013	33,268,957,598

Fuente: SIAFI.

Las **modificaciones presupuestarias** por ampliación neta fueron realizadas en su mayoría en las Secretarías de Estado debido a la aprobación del Decreto Legislativo 30-2022¹¹ que contiene la modificación del presupuesto con incremento en los ingresos totales para la Administración Central. Con la reformulación presupuestaria el gobierno destina más recursos a educación, salud, entre ellos el programa de “Red Solidaria” que tiene por objetivo apoyar a los sectores en condiciones vulnerables y para la reducción de la pobreza. Asimismo, el DL 30-2022 autoriza la modificación al presupuesto establecido en el Decreto Legislativo 107-2021 de las Disposiciones Generales de Presupuesto.

Las Secretarías de Estado modificó en 14,143,145,586 Lempiras de los cuales se puede ver el incremento neto en la Secretaría de Energía por 10,198,944,871 Lempiras, el cual se debe a los subsidios de combustibles líquidos (diésel) y Gas Licuado de Petróleo (GLP), seguido de la Secretaría de Agricultura y Ganadería (SAG) por un monto de 2,184,571,621 Lempiras en concepto del Bono Tecnológico y Préstamos Agrícolas para la población hondureña (*ver anexo 10*).

Con respecto a las **modificaciones por fuentes**, se reasignaron recursos para abordar las necesidades y presiones fiscales provocadas por el impacto de la pandemia y la reactivación económica además del ajuste estructural de la administración pública mostrando un incremento neto del 18.5% en el presupuesto aprobado y realizando tanto aumentos y disminuciones en las distintas fuentes que financian todas las operaciones presupuestarias. *Crédito Interno* presentó el principal aumento neto por 29,041,187,062 Lempiras, seguido del incremento neto del *Tesoro Nacional* por 8,937,541,958 Lempiras, además se muestra una disminución neta representativa por un monto de 6,063,026,222 Lempiras en el *Crédito Externo* (*ver tabla 23*) (*ver anexo 11*).

¹¹ Decreto Legislativo 30-2022 aprobado en sesión celebrada el 08 de abril de 2022 y publicado en la Gaceta (Num 35,894) con fecha de viernes 08 de abril 2022.

Tabla 23. Modificaciones por Fuente del Ejercicio Fiscal 2022.

Código	Descripción	Aumento	Disminución	Monto
11	Tesoro Nacional	103,674,092,621	94,736,550,663	8,937,541,958
12	Recursos Propios	1,924,422,403	1,102,027,517	822,394,886
13	Crédito Interno	34,125,889,949	5,084,702,887	29,041,187,062
14	Donaciones Internas	192,279	-	192,279
21	Crédito Externo	8,318,698,829	14,381,725,051	-6,063,026,222
22	Donaciones Externas	329,146,414	340,170,335	-11,023,921
23	Apoyo Presupuestario	112,474,743	24,240,410	88,234,333
26	MDRI	115,669,064	115,669,064	-
27	Alivio de la Deuda - Club de Paris	232,180,619	196,802,086	35,378,533
29	Alivio de la Deuda - HIPC	418,078,690	-	418,078,690
Total Modificaciones		149,250,845,611	115,981,888,013	33,268,957,598

Fuente: SIAFI.

4. Conclusiones

- 4.1. A pesar de los efectos negativos causados por la pandemia Covid-19 durante el año 2020 y 2021 debido a las medidas de restricción aplicadas para contener la propagación del virus; al cierre del Ejercicio Fiscal 2022 se muestra una recuperación notoria de los **ingresos públicos** (principalmente ingresos corrientes) influenciado en gran medida por la mejora en los ingresos tributarios por la confianza de los contribuyentes, el dinamismo de la actividad económica y el incremento de los precios producto del efecto inflacionario.
- 4.2. Dentro de las **fuentes de financiamiento**, son en su mayoría en la obtención de préstamos las principales opciones de financiamiento a las que recurre el gobierno para cubrir los desfases generados en el presupuesto de la AC; para el ejercicio fiscal 2022 se refleja un aumento de 39,633,720,612 en comparación al 2021.
- 4.3. Con el Presupuesto Aprobado en el Ejercicio Fiscal 2022, se estimó un ahorro en cuenta corriente de 6,105,201,057 Lempiras, proyectando un Resultado Financiero deficitario de 18,284,780,026 Lempiras; dichos resultados variaron conforme al Presupuesto Vigente, estimando un menor desahorro de 18,111,721,423 Lempiras respecto al Resultado Económico Aprobado; en el **resultado financiero** se estimó con el Presupuesto Vigente un déficit que ascendió a 42,732,526,880 Lempiras.
- 4.4. Con las cifras del **presupuesto corrientes (ingresos y gastos)** ejecutados al cierre del 2022 se muestra un ahorro en cuenta corriente de 15,621,311,737 Lempiras, resultado que se explica por el impacto positivo de recaudación de los ingresos corrientes que lograron superar los gastos corrientes realizados al cierre del 2022.
- 4.5. Del **ahorro en cuenta corriente** (15,621,311,737 Lempiras) más la recaudación de Ingresos de Capital menos los Gastos de Capital, las cuentas públicas de la AC generaron un déficit financiero de 1,114,217,033 Lempiras al cierre del 2022, situación que obligó a la AC a cubrir con financiamiento la brecha mostrada entre los ingresos y los gastos públicos; el financiamiento procedió principalmente de la colocación de títulos y valores de deuda interna, y la obtención de préstamos de largo plazo del sector externo.

- 4.6. Los **ingresos totales** al cierre de 2022 ascendieron a 209,423,944,165 Lempiras, monto que representa una recaudación del 98.4% en relación con el monto del presupuesto vigente. Es importante destacar que, en 2022 la AC mostró un nivel de recaudación superior en comparación al año anterior (diferencia de 23,597,885,925 Lempiras) generando un incremento en los ingresos del 12.7% con respecto a las cifras recaudadas en el año 2021, producto de la reactivación económica post Covid-19, lo que indica que los contribuyentes realizaron sus pagos de forma
- 4.7. La **ejecución** alcanzó un monto de 181,476,733,475 Lempiras de los cuales 71.8% se destinaron a gastos corrientes con una ejecución acumulada del 85.3% con respecto a su presupuesto vigente (152,789,264,512 Lempiras), dentro de esta clasificación los gastos más representativos son los realizados para cubrir los compromisos en Remuneraciones a los Empleados además de las Transferencias y Donaciones Corrientes e Intereses por la deuda externa e interna.
- 4.8. Las Secretarías de Estado son el principal sector institucional que mayoritariamente ejecuta **gastos públicos** en la Administración Central, representando una ejecución del 55.5% del total de gastos ejecutados por la AC; la más representativas con un 19.0% es la Secretaría de Educación con 34,494,883,885 Lempiras, seguido de la Secretaría de Salud con el 11.2% (19,646,649,622 Lempiras) del total ejecutado; y la Secretaría de Seguridad y Defensa con 17,494,576,991 Lempiras siendo el 9.6% de lo presupuestado en gasto, también la Secretaría de Energía percibe una ejecución notoria del 5.0% (9,013,221,566 Lempiras) y un 3.6% a la Secretaria de Gobernación, Justicia y Descentralización (principalmente para transferencia de los recursos que por Ley se deben de otorgar a las municipalidades del país) y el restante 46.2% de gastos realizados en las demás Secretarías del Estado.
- 4.9. El Presupuesto General de Ingresos y Egresos de la AC para 2022 tuvo un aumento neto en las **modificaciones presupuestarias** por un monto total de 33,268,957,598 Lempiras respecto al monto del presupuesto aprobado resultando en un presupuesto vigente de 212,791,114,455 Lempiras al cierre de los egresos totales del ejercicio fiscal 2022

5. Anexos

Anexo 1. Cuenta Ahorro Inversión Financiamiento de la Administración Central (Total Fuentes)
Ejercicio Fiscal 2022

Descripción	Aprobado	Vigente	Recaudado / Devengado
CUENTA CORRIENTE			
Ingresos Corrientes			
Ingresos Tributarios	118,721,594,222	126,287,767,603	136,139,651,313
Ingresos No Tributarios	3,414,549,516	4,218,266,119	6,758,201,123
Venta de Bienes y Servicios del Gobierno General	593,409,864	798,330,673	535,848,350
Ingresos de Operación	-	-	147,879
Rentas de la Propiedad	1,985,923,071	1,989,517,772	1,197,053,210
Transferencias y Donaciones	100,000,000	1,383,660,922	1,312,453,876
TOTAL INGRESOS CORRIENTES	124,815,476,673	134,677,543,089	145,943,355,750
Gastos Corrientes			
Remuneraciones a los empleados	59,817,157,338	61,932,006,785	61,633,947,886
Uso de bienes y servicios	15,067,297,004	16,002,275,983	14,668,110,366
Intereses	19,633,113,015	22,520,712,310	22,370,233,400
Transferencias y donaciones corrientes	17,320,882,093	24,575,068,499	24,344,917,863
Otros gastos corrientes	6,871,826,166	27,759,200,935	7,304,834,497
TOTAL GASTOS CORRIENTES	118,710,275,616	152,789,264,512	130,322,044,013
RESULTADO ECONOMICO:(AHORRO/DESAHORRO)	6,105,201,057	-18,111,721,423	15,621,311,737
CUENTA CAPITAL			
Ingresos de Capital			
Recursos Propios de Capital	-	-	-
Transferencias y Donaciones de Capital	3,243,015,219	3,253,828,308	3,055,574,484
TOTAL INGRESOS DE CAPITAL	3,243,015,219	3,253,828,308	3,055,574,484
Gastos de Capital			
Inversión en formación bruta de capital fijo	9,135,853,987	9,588,844,223	6,407,650,430
Transferencias y donaciones de capital	17,068,365,525	14,146,883,883	12,079,676,035
Otros gastos de capital	1,428,776,790	4,138,905,659	1,303,776,790
TOTAL GASTOS DE CAPITAL	27,632,996,302	27,874,633,765	19,791,103,255
RESULTADO FINANCIERO (DEFICIT/SUPERAVIT)	-18,284,780,026	-42,732,526,880	-1,114,217,033
CUENTA DE FINANCIAMIENTO			
Disminución de la Inversion Financiera	20,647,961	434,862,701	230,566,158
Endeudamiento publico	31,297,000,000	31,297,000,000	5,971,881,220
Obtención de Prestamos	20,146,017,004	43,124,177,844	54,222,566,553
TOTAL FUENTES	51,463,664,965	74,856,040,545	60,425,013,931
APLICACIONES FINANCIERAS			
Inversion Financiera	-	56,039,159	56,004,695
Incremento de Caja y Bancos	-	-	27,947,210,690
Amortizaciones de Deuda	33,178,884,939	32,071,177,019	31,307,581,513
TOTAL GASTOS DE CAPITAL	33,178,884,939	32,127,216,178	59,310,796,898
RESULTADO FINANCIERO (DEFICIT/SUPERAVIT)	18,284,780,026	42,732,526,880	1,114,217,033
TOTAL USOS DE FONDOS	51,463,664,965	74,859,743,058	60,425,013,931

Anexo 2. Resultado Presupuestario de la Administración Central
Ejercicio Fiscal 2022

	FONDOS NACIONALES			FONDOS EXTERNOS			FONDOS TOTALES		
	2021	2022	Diferencia	2021	2022	Diferencia	2021	2022	Diferencia
INGRESOS	170,442,546,748	183,968,497,820	13,525,951,072.0	15,383,511,493	25,455,446,346	10,071,934,852.9	185,826,058,240	209,423,944,165	23,597,885,924.9
CORRIENTES	120,699,906,153	145,089,070,312	24,389,164,158.4	2,269,575,301	854,285,438	-1,415,289,862.4	122,969,481,454	145,943,355,750	22,973,874,296.1
Tributarios	115,049,866,337	136,139,651,313	21,089,784,976.2	-	-	-	115,049,866,337	136,139,651,313	21,089,784,976.2
No Tributarios	3,682,727,422	6,758,201,123	3,075,473,700.2	-	-	-	3,682,727,422	6,758,201,123	3,075,473,700.2
Venta de Bienes y Servicios	631,924,367	535,848,350	-96,076,017.2	-	-	-	631,924,367	535,848,350	-96,076,017.2
Ingreso de Operación	-	147,879	147,879.0	-	-	-	-	147,879	147,879.0
Rentas de la Propiedad	1,274,287,582	373,552,573	-900,735,008.7	2,108,591,013	823,500,637	-1,285,090,376.7	3,382,878,595	1,197,053,210	-2,185,825,385.4
Transferencias,Subsidios y Donaciones	61,100,445	1,281,669,074	1,220,568,628.9	160,984,287	30,784,802	-130,199,485.7	222,084,732	1,312,453,876	1,090,369,143.2
RECURSOS DE CAPITAL	-	-	-	3,677,440,018	3,055,574,484.4	-621,865,533.7	3,677,440,018	3,055,574,484.4	-621,865,533.7
Recursos Propios de Capital	-	-	-	-	-	-	-	-	-
Donaciones de Capital	-	-	-	3,677,440,018	3,055,574,484	-621,865,533.7	3,677,440,018	3,055,574,484	-621,865,533.7
FUENTES FINANCIERAS	49,742,640,594	38,879,427,508	-10,863,213,086.4	9,436,496,174	21,545,586,423	12,109,090,249.0	59,179,136,768	60,425,013,931	1,245,877,162.6
Activos Financieros	2,102,327,842	230,566,158	-1,871,761,683.9	-	-	-	2,102,327,842	230,566,158	-1,871,761,683.9
Emisión Títulos y Valores	42,487,962,986	5,971,881,220	-36,516,081,765.4	-	-	-	42,487,962,986	5,971,881,220	-36,516,081,765.4
Obtención de Préstamos	5,152,349,767	32,676,980,130	27,524,630,362.9	9,436,496,174	21,545,586,423	12,109,090,249.0	14,588,845,941	54,222,566,553	39,633,720,611.8
EGRESOS	164,648,780,555	171,484,413,410	6,835,632,854	12,934,970,505	9,992,320,066	-2,942,650,439	177,583,751,060	181,476,733,475	3,892,982,415
CORRIENTE	120,715,095,820	125,663,930,158	4,948,834,339	7,449,299,935	4,658,113,854	-2,791,186,080	128,164,395,754	130,322,044,013	2,157,648,259
Remuneraciones a los empleados	56,090,844,597	59,045,575,815	2,954,731,218	2,259,615,500	2,588,372,071	328,756,571	58,350,460,098	61,633,947,886	3,283,487,789
Uso de bienes y servicios	13,264,930,596	14,180,179,254	915,248,658	2,933,593,268	487,931,112	-2,445,662,156	16,198,523,864	14,668,110,366	-1,530,413,498
Intereses	21,325,630,524	22,337,499,732	1,011,869,208	7,432,164	32,733,668	25,301,504	21,333,062,688	22,370,233,400	1,037,170,712
Transferencias y donaciones corrientes	21,125,193,182	22,795,840,860	1,670,647,678	2,248,659,002	1,549,077,004	-699,581,999	23,373,852,184	24,344,917,863	971,065,679
Otros gastos corrientes	8,908,496,920	7,304,834,497	-1,603,662,422	-	-	-	8,908,496,920	7,304,834,497	-1,603,662,422
CAPITAL	24,904,268,762	17,340,982,286	-7,563,286,476	4,954,231,651	2,450,120,969	-2,504,110,682	29,858,500,413	19,791,103,255	-10,067,397,158
Inversión en formación bruta de capital fijo	8,214,735,621	4,834,119,033	-3,380,616,588	3,611,856,011	1,573,531,397	-2,038,324,614	11,826,591,632	6,407,650,430	-5,418,941,202
Transferencias y donaciones de capital	14,561,667,889	11,203,086,463	-3,358,581,426	1,342,375,640	876,589,572	-465,786,068	15,904,043,529	12,079,676,035	-3,824,367,494
Otros gastos de capital	2,127,865,251	1,303,776,790	-824,088,461	-	-	-	2,127,865,251	1,303,776,790	-824,088,461
APLICACIONES FINANCIERAS	19,029,415,974	28,479,500,965	9,450,084,992	531,438,920	2,884,085,242	2,352,646,323	19,560,854,893	31,363,586,208	11,802,731,314
Inversión financiera	483,164,000	55,687,108	-427,476,892	531,438,920	317,586	-531,121,333	1,014,602,920	56,004,695	-958,598,225
Amortización de la deuda	18,546,251,974	28,423,813,857	9,877,561,883	-	2,883,767,656	2,883,767,656	18,546,251,974	31,307,581,513	12,761,329,539

Anexo 3. Ingresos Totales de la Administración Central por Clasificación Económica
Ejercicio Fiscal 2022

Tipo	Clase	Rubro	Descripción	2021	2022				% de Recaudación
				Recaudado	Aprobado	Vigente	Recaudado	Percibido	
			INGRESOS TOTALES	185,826,058,240	179,522,156,857	212,787,411,942	209,423,944,165	209,423,944,165	98.4
			INGRESO CORRIENTE	122,969,481,454	124,815,476,673	134,677,543,089	145,943,355,750	145,943,355,750	108.4
11			INGRESOS TRIBUTARIOS	115,049,866,337	118,721,594,222	126,287,767,603	136,139,651,313	136,139,651,313	107.8
	111		IMPUESTO SOBRE LA RENTA	35,190,255,305	36,157,830,760	38,098,561,161	48,264,515,906	48,264,515,906	126.7
		11101	Sobre la Renta de Personas Naturales	509,878,078	1,000,000,000	1,000,000,000	797,141,593	797,141,593	79.7
		11102	Sobre la Renta de Personas Jurídicas	5,432,400,292	6,041,500,000	7,165,300,000	10,922,536,865	10,922,536,865	152.4
		11103	Pagos a Cuenta	11,782,455,434	11,937,600,000	11,972,200,000	14,979,912,481	14,979,912,481	125.1
		11104	Retención en la Fuente	5,681,631,271	5,522,000,000	5,584,400,000	6,284,491,179	6,284,491,179	112.5
		11105	Retención (Art. 5 y 25)	6,235,572,261	5,896,500,000	5,929,800,000	8,269,811,269	8,269,811,269	139.5
		11106	Retención por Mora (Art 50)	764,295,056	796,300,000	796,300,000	726,264,888	726,264,888	91.2
		11107	Retención Intereses Art 9	1,044,802,782	1,055,000,000	1,055,000,000	965,599,796	965,599,796	91.5
		11108	Ganancias de Capital	612,048,971	647,400,000	647,400,000	542,632,329	542,632,329	83.8
		11109	Aportación Solidaria	871,398,545	1,056,700,000	1,084,190,000	1,889,206,174	1,889,206,174	174.3
		11110	Ganancias de Capital (Zolitur)	38,687,865	23,830,760	30,371,161	63,765,736	63,765,736	210.0
		11111	Alquiler Habitacional (10%)	17,051,644	25,000,000	25,000,000	19,017,998	19,017,998	76.1
		11112	10% Sobre Excedentes de Operaciones Centros Educativos Privados	16,038,498	38,000,000	38,000,000	20,054,987	20,054,987	52.8
		11113	Retención Anticipo ISR 1%	409,244,939	381,000,000	382,600,000	396,220,358	396,220,358	103.6
		11114	Percepción Anticipo Renta Natural	88,154	100,000	100,000	0	0	0.0
		11115	Percepción Anticipo Renta Jurídica	-	100,000	100,000	1,142	1,142	1.1
		11116	Pagos a Cuenta Aportación Solidaria	1,774,661,516	1,736,800,000	2,387,800,000	2,387,859,109	2,387,859,109	100.0
	112		IMPUESTO SOBRE LA PROPIEDAD	1,054,667,486	1,030,300,000	1,030,300,000	1,158,947,659	1,158,947,659	112.5
		11201	Sobre la Tradición de Inmuebles	585,578,914	550,600,000	550,600,000	720,350,206	720,350,206	130.8
		11202	Al Activo Neto	469,088,072	479,400,000	479,400,000	438,597,453	438,597,453	91.5
		11203	Sobre la Tradición Dominio de Tierras	500	300,000	300,000	0	0	0.0
		11204	Sobre Legados y Donaciones	0	0	0	0	0	-
	113		IMPUESTO SOBRE LA PRODUCCION, CONSUMO Y VENTAS	54,392,983,734	57,276,100,000	59,377,700,000	61,727,629,684	61,727,629,684	104.0
		11301	Sobre la Producción de Cervezas	1,754,126,334	1,501,700,000	1,501,700,000	1,766,456,952	1,766,456,952	117.6
		11302	Sobre la Producción de Aguardiente	216,384,835	170,000,000	186,300,000	224,309,162	224,309,162	120.4
		11303	Sobre la Producción de Licor Compuesto	80,492,907	96,200,000	96,200,000	93,262,366	93,262,366	96.9
		11304	Sobre la Producción Forestal	82,128	300,000	300,000	96,465	96,465	32.2
		11305	Sobre la Producción y Consumo de Aguas Gaseosas	1,331,988,869	1,238,600,000	1,238,600,000	1,351,473,348	1,351,473,348	109.1
		11306	Sobre Ventas 15%	46,760,582,169	49,664,300,000	51,372,300,000	53,544,658,894	53,544,658,894	104.2
		11307	Sobre Ventas 18%	2,464,311,891	2,789,800,000	2,789,800,000	2,485,733,201	2,485,733,201	89.1
		11308	Sobre la Venta de Cigarrillos	531,104,602	577,300,000	627,700,000	646,760,645	646,760,645	103.0
		11309	Sobre el Consumo Selectivo de Artículos Varios	571,633,177	590,000,000	674,100,000	734,311,996	734,311,996	108.9
		11310	Sobre el Consumo Selectivo de Vehículos	642,849,954	600,300,000	843,100,000	843,139,336	843,139,336	100.0
		11311	Producción y Consumo de Alcohol	0	0	0	0	0	-
		11314	Sobre Ventas (18%) Boletos de Transporte Aéreo	31,860,731	42,600,000	42,600,000	31,599,989	31,599,989	74.2
		11315	Sobre Ventas (5%) Boletos Lotería Electronica, Rifas y Sorteos	7,566,138	5,000,000	5,000,000	5,827,330	5,827,330	116.5
	114		IMPUESTO SOBRE SERVICIOS Y ACTIVIDADES ESPECIFICAS	19,113,254,419	19,165,963,462	22,087,521,313	18,474,728,925	18,474,728,925	83.6
		11401	A Casinos de Juego Envite o Azar	327,053	700,000	700,000	399,277	399,277	57.0
		11402	A la Venta de Timbres de Contratación	6,674,314	6,000,000	6,000,000	8,553,438	8,553,438	142.6
		11403	A la Revaluación de Activos	144,897,683	45,000,000	45,000,000	225,838,543	225,838,543	501.9
		11404	A Servicios de Vías Públicas	0	0	2,344,647,689	2,344,648,434	2,344,648,434	100.0
		11405	Sobre Traspaso de Vehículos	0	0	102,646,891	102,652,126	102,652,126	100.0
		11406	Sobre Servicios Turísticos	121,085,397	76,063,462	175,280,111	180,486,461	180,486,461	103.0
		11407	Aporte Atención Programas Sociales y Conservación Patrimonio Vial	14,919,071,310	15,205,000,000	15,205,000,000	11,003,713,243	11,003,713,243	72.4
		11408	Impuesto Gas LPG	355,990,881	375,000,000	375,000,000	393,462,652	393,462,652	104.9
		11409	Otros Impuestos y Licencias sobre Diversas Actividades	378,371	1,000,000	1,124,363	472,570	472,570	42.0
		11410	Contribución 0.2% S/Transacciones Financieras Pro Seguridad Poblacional	3,064,108,659	2,947,200,000	3,322,122,259	3,744,072,933	3,744,072,933	112.7
		11411	Contribución Telefonía Móvil Pro Seguridad Poblacional	35,740,923	50,000,000	50,000,000	35,330,664	35,330,664	70.7
		11412	Contribución Minería Pro Seguridad Poblacional	76,424,191	78,000,000	78,000,000	20,926,872	20,926,872	26.8
		11413	Contribución Comidas Rápidas Pro Seguridad Poblacional	5,363,865	15,000,000	15,000,000	2,247,145	2,247,145	15.0
		11414	Contribución Casinos y Máquinas Tragamonedas Pro Seguridad Poblacional	2,825,468	4,000,000	4,000,000	4,674,580	4,674,580	116.9
		11415	Contribución Sector Cooperativo Pro Seguridad Poblacional	18,874,232	25,000,000	25,000,000	24,670,066	24,670,066	98.7
		11416	Ecotasa Sobre Importación Vehículos Usados	287,100,000	250,000,000	250,000,000	253,790,000	253,790,000	101.5
		11417	Contribución Social del Sector Cooperativo	64,853,715	73,000,000	73,000,000	82,612,626	82,612,626	113.2
		11418	Contribución social del sector social de la economía	9,538,357	15,000,000	15,000,000	46,177,296	46,177,296	307.8

Anexo 3. Ingresos Totales de la Administración Central por Clasificación Económica
Ejercicio Fiscal 2022

Tipo	Clase	Rubro	Descripción	2021	2022				% de Recaudación
				Recaudado	Aprobado	Vigente	Recaudado	Percibido	
			INGRESOS TOTALES	185,826,058,240	179,522,156,857	212,787,411,942	209,423,944,165	209,423,944,165	98.4
	115		IMPUESTO SOBRE LAS IMPORTACIONES	5,287,789,902	5,072,300,000	5,674,585,129	6,500,660,064	6,500,660,064	114.6
		11501	Importación Terrestre	2,292,414,907	2,315,000,000	2,315,000,000	2,739,614,328	2,739,614,328	118.3
		11502	Importación Marítima	2,808,895,810	2,547,300,000	3,149,585,129	3,509,838,585	3,509,838,585	111.4
		11503	Importación Aérea y Postal	186,479,185	210,000,000	210,000,000	251,207,151	251,207,151	119.6
	116		IMPUESTO A LOS BENEFICIOS EVENTUALES Y JUEGOS DE AZAR	10,915,490	19,100,000	19,100,000	13,169,075	13,169,075	68.9
		11601	Sobre Premios de Urna de Lotería Nacional	818,238	3,000,000	3,000,000	999,460	999,460	33.3
		11602	Sobre Premios de Máquinas Tragamonedas	629,800	6,000,000	6,000,000	2,433,639	2,433,639	40.6
		11603	Sobre Premios de Lotería Electrónica	9,467,452	10,100,000	10,100,000	9,735,976	9,735,976	96.4
	12		INGRESOS NO TRIBUTARIOS	3,682,727,422	3,414,549,516	4,218,266,119	6,758,201,123	6,758,201,123	160.2
	121		TASAS	1,006,521,805	866,761,150	1,283,844,582	1,346,128,163	1,346,128,163	104.9
		12102	Control Migratorio	2,441,110	1,599,360	1,599,360	5,884,430	5,884,430	367.9
		12103	Inspección de Vehículos	-	900,000	900,000	0	0	0.0
		12104	Vehículos con Placa Extranjera	1,877,110	1,900,000	1,900,000	3,001,217	3,001,217	158.0
		12105	Servicio de Recuperación Marina	5,752,386	8,566,712	15,498,089	40,845,236	40,845,236	263.6
		12107	Marchamos	71,476,627	68,900,000	68,900,000	75,611,227	75,611,227	109.7
		12108	Servicios Consulares	108,351,261	78,595,012	89,193,373	86,481,625	86,481,625	97.0
		12109	Papeles de Aduana	30,888,665	31,600,000	31,600,000	34,417,963	34,417,963	108.9
		12114	Papel Notarial	51,032,000	43,417,660	72,932,660	56,441,250	56,441,250	77.4
		12115	Servicio de Protección a Vuelos Nacionales	19,184,452	16,500,000	26,681,566	26,919,383	26,919,383	100.9
		12116	Inspecciones Geológicas y de Embarque	36,575,943	9,000,000	9,226,305	10,227,260	10,227,260	110.8
		12117	Monitoreos Ambientales	1,934,048	1,000,000	1,055,054	1,271,643	1,271,643	120.5
		12118	Registros Ley de Propiedad	18,089	0	182,382,617	182,654,967	182,654,967	100.1
		12120	Servicios de Auténticas y Traducciones	30,753,840	23,500,000	38,313,355	42,198,374	42,198,374	110.1
		12121	Emisión de Constancias, Certificaciones y Otros	187,753,950	190,700,000	278,225,389	264,167,596	264,167,596	94.9
		12122	Servicios de Almacenaje	-	0	0	95,288	95,288	-
		12123	Conservación del Ambiente y Seguridad (Zolitur)	3,974,703	31,229,950	31,229,950	25,288,511	25,288,511	81.0
		12124	Tasa por Llamada del Exterior (US\$0.03)	174,686,855	158,738,960	158,738,960	138,570,232	138,570,232	87.3
		12126	Actos Administrativos	34,064,255	28,400,000	39,870,714	42,681,477	42,681,477	107.0
		12199	Tasas Varias	245,756,511	172,213,496	235,597,190	309,370,484	309,370,484	131.3
	122		DERECHOS	1,095,271,940	882,590,228	1,135,870,719	1,388,454,987	1,388,454,987	122.2
		12201	Libreta Pasaporte	560,101,019	420,276,098	420,276,098	699,255,588	699,255,588	166.4
		12202	Tarjeta Identidad de Marinos	57,971,430	37,252,632	77,410,830	71,824,113	71,824,113	92.8
		12203	Registro Marcas de Fábricas	8,010,000	20,040,601	38,270,556	32,261,302	32,261,302	84.3
		12204	Registro Patente de Invención	-	0	852,050	852,050	852,050	100.0
		12205	Registro de Prestamistas	1,969,634	1,500,000	1,500,000	5,724,339	5,724,339	381.6
		12206	Incorporación de Empresas Mercantiles	-	100,000	100,000	16,988	16,988	17.0
		12207	Marina Mercante Nacional	4,598,716	4,205,656	9,624,381	14,569,929	14,569,929	151.4
		12208	Licencia de Conducir	172,853,369	205,000,000	205,000,000	178,021,204	178,021,204	86.8
		12209	Otras Licencias	136,653,581	86,900,000	100,607,606	79,476,418	79,476,418	79.0
		12210	Licencias Agentes Navieros	200	100,000	100,000	2,560	2,560	2.6
		12211	Permisos y Renovaciones Migratorias	35,961,530	30,000,000.00	32,031,275	37,634,636.33	37,634,636	117.5
		12213	Registro Nacional de Armas	24,800,112	16,120,000.00	16,120,000	33,411,680.24	33,411,680	207.3
		12217	Emisión y Reposición de Placas y Calcomanías	73,300	0	128,631,439	128,631,439.27	128,631,439	100.0
		12218	Registro Nacional de las Personas	92,173,794	60,095,241.00	104,232,709	106,642,272.00	106,642,272	102.3
		12219	Registro Derechos de Autor y Conexos	1,100	0	110,550	110,550.00	110,550	100.0
		12299	Derechos Varios	104,154	1,000,000.00	1,003,225	19,916.98	19,917	2.0
	123		CANONES Y REGALIAS	605,295,904	611,032,948	611,303,616	782,465,006	782,465,006	128.0
		12301	Concesiones y Frecuencias Radioeléctricas	577,176,385	572,232,948	572,232,948	659,049,014	659,049,014.36	115.2
		12304	Canon por Aprovechamiento de Aguas	3,644,052	2,600,000	2,600,000	2,150,514	2,150,513.71	82.7
		12305	Concesión Aeropuerto	1,565,333	0	0	111,865,234	111,865,233.53	-
		12306	Canon Territorial	22,910,135	36,200,000	36,470,668	9,400,244.22	9,400,244.22	25.8
	124		MULTAS	501,508,435	620,658,736	639,977,866	856,624,444	856,624,444	133.9
		12401	Multas Arancelarias de Importación	48,451,854	42,900,000.00	42,900,000.00	96,890,112.80	96,890,112.80	225.9
		12404	Conmuta y Multas Judiciales	10,643,646	8,600,000	8,600,000.00	30,314,577.36	30,314,577.36	352.5
		12405	Multa por Incumplimiento de Contratos	110,847	700,000	700,000.00	925,360.77	925,360.77	132.2
		12406	Multas de Sanidad	5,278	0	0	0	0	-
		12409	Multas de Transporte	16,387,924	13,500,000	29,938,058.00	43,407,366.48	43,407,366.48	145.0
		12410	Multas de Trabajo	1,607,075	4,000,000	4,000,000.00	3,899,634.75	3,899,634.75	97.5

Anexo 3. Ingresos Totales de la Administración Central por Clasificación Económica
Ejercicio Fiscal 2022

Tipo	Clase	Rubro	Descripción	2021	2022				% de Recaudación
				Recaudado	Aprobado	Vigente	Recaudado	Percibido	
			INGRESOS TOTALES	185,826,058,240	179,522,156,857	212,787,411,942	209,423,944,165	209,423,944,165	98.4
		12412	Sanciones e Infracciones de Conatel	830,153	1,808,133	1,808,133.00	765,206.06	765,206.06	42.3
		12413	Multas de Policía y Tránsito	125,594,262	234,000,000	234,000,000.00	159,089,984.87	159,089,984.87	68.0
		12416	Multas por Infracciones a la Ley de Migración y Extranjería	93,502,723	111,150,603	111,150,603.00	333,582,509.86	333,582,509.86	300.1
		12417	Sanciones por Ley General de Minería	3,046,629	2,500,000	2,500,000.00	1,930,832.60	1,930,832.60	77.2
		12418	Multas Recargos e Intereses Aplicados Código Tributario	59,718,748	55,000,000	55,000,000.00	73,752,982.32	73,752,982.32	134.1
		12420	Sanciones por Precios de Transferencia	1,434,607	6,500,000	6,500,000.00	73,397.10	73,397.10	1.1
		12499	Multas y Penas Varias	140,174,689	140,000,000	142,881,072.00	111,992,478.74	111,992,478.74	78.4
	128		OTROS NO TRIBUTARIOS	474,129,338	433,506,454	547,269,336	2,384,528,523	2,384,528,523	435.7
		12801	Ingresos por Subastas	19,225,521	11,000,000	12,593,059	3,957,666	3,957,666	31.4
		12802	Reparos de Aduana	-	1,000,000	1,000,000	200	200	0.0
		12804	Reparos Varios	22,174,498	19,100,000	24,935,535	24,194,997	24,194,997	97.0
		12805	Dispensa de Edictos	6,801	100,000	100,000	13,717	13,717	13.7
		12806	Devoluciones de Ejercicios Fiscales Anteriores por Pagos en Exceso	104,285,321	65,000,000	132,195,509	1,989,928,059	1,989,928,059	1505.3
		12807	Compensación por Pérdida de Activos Muebles	82,777	300,000	300,000	1,429,040	1,429,040	476.3
		12809	Subastas Aduaneras	2,616,430	2,006,454	8,445,334	14,196,624	14,196,624	168.1
		12899	Otros no Tributarios	325,737,989	335,000,000	367,699,899	350,808,220	350,808,220	95.4
15			VENTAS DE BIENES Y SERVICIOS DEL GOBIERNO GENERAL	631,924,367	593,409,864	798,330,673	535,848,350	535,848,350	67.1
	151		VENTA DE BIENES	59,605,323	59,000,000	69,599,780	36,422,551	36,422,551	52.3
		15101	Venta de Impresos	2,307,152	3,000,000	5,357,832	7,245,443	7,245,443	135.2
		15102	Venta de Materiales y Productos Agropecuarios	408,550	1,000,000	1,214,137	716,425	716,425	59.0
		15104	Venta de Artículos y Materiales Diversos	56,878,292	55,000,000	63,027,811	28,458,820	28,458,820	45.2
		15199	Venta de Bienes Varios	11,329	0	0	1,863	1,863	-
	152		VENTA DE SERVICIOS	572,319,045	534,409,864	728,730,893	499,425,799	499,425,799	68.5
		15203	Otros Servicios en Puertos	675,692	500,000	500,000	450,198	450,198	90.0
		15204	Impresiones	53,310,303	75,000,999	78,237,661	78,242,018	78,242,018	100.0
		15205	Servicios de Vigilancia a Empresas del Sector Privado	51,030,712	35,000,000	35,000,000	38,111,520	38,111,520	108.9
		15206	Ingresos de Centros Hospitalarios	56,247,151	87,969,727	111,576,982	66,062,291	66,062,291	59.2
		15207	Ingresos de Centros Educativos	13,950,975	8,475,615	14,119,215	9,821,518	9,821,518	69.6
		15217	Venta de Servicios Varios Cesco	201,522	1,000,000	1,000,000	369,371	369,371	36.9
		15218	Transporte de Datos HONDUTEL	151,980,437	126,363,523	187,258,058	158,702,803	158,702,803	84.8
		15299	Venta de Servicios Varios	244,922,252	200,100,000	301,038,977	147,666,081	147,666,081	49.1
16			INGRESOS DE OPERACION	0	0	0	147,879	147,879	#DIV/0!
	163		INGRESOS DE INSTITUCIONES FINANCIERAS	0	0	0	147,879	147,879	-
		16302	Comisiones por Servicios Cambiarios	0	0	0	147,879	147,879	-
17			RENTAS DE LA PROPIEDAD	3,382,878,595	1,985,923,071	1,989,517,772	1,197,053,210	1,197,053,210	60.2
	171		INTERESES POR PRESTAMOS AL SECTOR PRIVADO	12,121,146	0	0	49,386	49,386	-
		17101	Intereses por Préstamos al Sector Privado	12,121,146	0	0	49,386	49,386	-
	172		INTERESES POR PRESTAMOS AL SECTOR PUBLICO	2,143,528,695	1,970,576,795	1,970,576,795	1,170,943,645	1,170,943,645	59.4
		17205	Intereses por Préstamos a Instituciones Públicas Financieras	33,288,411	54,120,266	54,120,266	347,274,525	347,274,525	641.7
		17206	Intereses por Préstamos a Empresas Públicas no Financieras	2,108,591,013	1,916,456,529	1,916,456,529	823,046,063	823,046,063	42.9
		17207	Comisiones y otros ingresos por préstamos	1,649,270	0	0	623,057	623,057	-
	173		INTERESES POR DEPOSITOS	0	100,000	100,000	10,875,740	10,875,740	10875.7
		17301	Intereses por Depósitos Internos	-	100,000	100,000	10,875,740	10,875,740	10875.7
	174		INTERESES POR TITULOS Y VALORES	0	146,276	146,276	456,449	456,449	312.0
		17401	Intereses por Títulos y Valores Internos	-	0	0	0	0	-
		17403	Comisión por títulos y valores	-	146,276	146,276	456,449	456,449	312.0
	175		BENEFICIOS POR INVERSIONES EMPRESARIALES	1,000,000,000	100,000	100,000	0	0	0.0
		17501	Dividendos de Acciones	1,000,000,000	100,000	100,000	0	0	0.0
	176		ALQUILERES	17,228,754	15,000,000	18,594,701	14,727,990	14,727,990	79.2
		17601	Alquiler de Tierra y Terrenos	17,136,252	13,500,000	14,241,548	8,487,186	8,487,186	59.6
		17603	Alquiler de Edificios, Locales e Instalaciones	92,271	1,100,000	3,941,478	6,144,446	6,144,446	155.9
		17604	Alquiler de Equipos	-	100,000	100,000	0	0	0.0
		17605	Otros Alquileres	231	300,000	311,675	96,358	96,358	30.9
	179		OTRAS RENTAS DE LA PROPIEDAD	210,000,000					#DIV/0!
		17902	Intereses y otros ingresos por fideicomisos	210,000,000					#DIV/0!
18			TRANSFERENCIAS Y DONACIONES CORRIENTES A INSTITUCIONES DEL SECTOR PUBLICO	222,084,732	100,000,000	1,383,660,922	1,312,453,876	1,312,453,876	94.9
	181		TRANSFERENCIAS CORRIENTES DEL GOBIERNO GENERAL	0	0	1,181,531,350	1,181,531,350	1,181,531,350	100.0
		18101	Transferencias Corrientes de la Administración Central	0	0	0	0	0	-

Anexo 3. Ingresos Totales de la Administración Central por Clasificación Económica
Ejercicio Fiscal 2022

Tipo	Clase	Rubro	Descripción	2021	2022				% de Recaudación
				Recaudado	Aprobado	Vigente	Recaudado	Percibido	
			INGRESOS TOTALES	185,826,058,240	179,522,156,857	212,787,411,942	209,423,944,165	209,423,944,165	98.4
		18102	Transferencias Corrientes de Instituciones Descentralizadas	0	0	1,181,531,350	1,181,531,350	1,181,531,350	100.0
	182		TRANSFERENCIAS Y DONACIONES CORRIENTES DEL SECTOR EXTERNO	160,984,287	0	101,991,847	30,784,802	30,784,802	30.2
		18204	Donaciones Corrientes de Organismos Internacionales	64,388,979	0	17,288,135	7,923,986	7,923,986	45.8
		18205	Donaciones Corrientes de Gobiernos Extranjeros	88,206,733	0	49,325,179	21,374,870	21,374,870	43.3
		18207	Donaciones Corrientes de Alivio de Deuda- Club de París (Gobiernos Extranjeros)	-	0	35,378,533	0	0	0.0
		18211	Donaciones Corrientes Varias del Sector Externo	8,388,575	0	0	1,485,946	1,485,946	-
	183		TRANSFERENCIAS Y DONACIONES CORRIENTES DEL SECTOR PRIVADO	602,724	0	0	137,724	137,724	-
		18304	Donaciones Corrientes de Instituciones sin Fines de Lucro	602,724	0	0	137,724	137,724	-
	184		TRANSFERENCIAS Y DONACIONES CORRIENTES DE EMPRESAS	60,497,721	100,000,000	100,137,725	100,000,000	100,000,000	99.9
		18402	Transferencias Corrientes de Empresas Publicas	60,000,000	100,000,000	100,000,000	100,000,000	100,000,000	100.0
		18403	Donaciones Corrientes de Empresas Privadas	497,721	0	137,725	0	0	0.0
			INGRESO DE CAPITAL	3,677,440,018	3,243,015,219	3,253,828,308	3,055,574,484	3,055,574,484	93.9
22			TRANSFERENCIAS Y DONACIONES DE CAPITAL	3,677,440,018	3,243,015,219	3,253,828,308	3,055,574,484	3,055,574,484	93.9
	222		TRANSFERENCIAS Y DONACIONES DE CAPITAL DEL SECTOR EXTERNO	3,677,440,018	3,243,015,219	3,253,773,754	3,055,574,484	3,055,574,484	93.9
		22201	Transferencias de Capital de Organismos Internacionales	126,123,669	0	0	76,047,646	76,047,646	-
		22204	Donaciones de Capital de Organismos Internacionales	1,093,390,072	734,960,517	741,431,973	479,496,210	479,496,210	64.7
		22205	Donaciones de Capital de Gobiernos Extranjeros	-	7,652,731	7,652,731	12,609,023	12,609,023	164.8
		22207	Donaciones de Capital de Alivio de Deuda- Club de París (Gobiernos Extranjeros)	300,655,567	315,282,558	315,282,558	314,166,935	314,166,935	99.6
		22208	Donaciones de Capital de Alivio de Deuda- HIPC (Organismos Internacionales)	15,721,101	0	3,863,950	16,981,565	16,981,565	439.5
		22209	Donaciones de Capital de Alivio de Deuda-MDRI (Organismos Internacionales)	2,141,200,349	2,185,119,413	2,185,119,413	2,155,849,979	2,155,849,979	98.7
		22210	Donaciones de apoyo presupuestario, organismos internacionales	349,260	0	423,129	423,126	423,126	100.0
	224		TRANSFERENCIAS Y DONACIONES DE CAPITAL DE EMPRESAS	0	0	54,554	0	0	0.0
		22403	Donaciones de Capital de Empresas Privadas	0	0	54,554	0	0	0.0
			FUENTES DE FINANCIAMIENTO	59,179,136,768	51,463,664,965	74,856,040,545	60,425,013,931	60,425,013,931	80.7
23			ACTIVOS FINANCIEROS	2,102,327,842	20,647,961	434,862,701	230,566,158	230,566,158	53.0
	232		VENTA DE ACCIONES Y PARTICIPACIONES DE CAPITAL	150,000,000					-
		23201	Venta de Acciones y Participación de Capital de Empresas Privadas	150,000,000					-
	233		RECUPERACION DE PRESTAMOS DE CORTO PLAZO	0	0	0	0	0	-
		23307	Recuperación de Préstamos de Corto Plazo a Gobiernos Locales	0	0	0	0	0	-
	234		RECUPERACION DE PRESTAMOS DE LARGO PLAZO	42,231,196	20,647,961	20,647,961	230,566,158	230,566,158	1116.7
		23401	Recuperación de Préstamos de Largo Plazo al Sector Privado	772,230	514,819	514,819	572,904	572,904	111.3
		23405	Recuperación de Préstamos de Largo Plazo a Instituciones Públicas Financieras	41,458,966	20,133,142	20,133,142	229,993,254	229,993,254	1142.4
		23406	Recuperación de Préstamos de Largo Empresas Públicas no Financieras	-					-
	235		FIDEICOMISOS	1,835,096,646	0	0	0	0	-
		23502	Fondos de fideicomisos de años anteriores	1,835,096,646	0	0	0	0	-
	239		DISMINUCIÓN DE OTROS ACTIVOS FINANCIEROS	75,000,000	0	414,214,740	0	0	0.0
		23901	Disminución de disponibilidades de años anteriores	75,000,000	0	414,214,740	0	0	0.0
31			TÍTULOS DE DEUDA	42,487,962,986	31,297,000,000	31,297,000,000	5,971,881,220	5,971,881,220	19.1
	312		COLOCACION DE TITULOS Y VALORES A LARGO PLAZO	42,487,962,986	31,297,000,000	31,297,000,000	5,971,881,220	5,971,881,220	19.1
		31201	Colocación de Títulos y Valores de la Deuda Interna a Largo Plazo	42,487,962,986	31,297,000,000	31,297,000,000	5,971,881,220	5,971,881,220	19.1
32			PRÉSTAMOS	14,588,845,941	20,146,017,004	43,124,177,844	54,222,566,553	54,222,566,553	125.7
	322		OBTENCION DE PRESTAMOS A LARGO PLAZO	14,588,276,427	9,222,430,721	38,263,265,733	35,780,855,596	35,780,855,596	93.5
		32206	Obtención de Préstamos de Instituciones Públicas Financieras a Largo Plazo	5,152,349,767	950,800,000	29,991,987,062	32,676,980,130	32,676,980,130	109.0
		32208	Obtención de Préstamos del Sector Externo a Largo Plazo	9,435,926,660	8,271,630,721	8,271,278,671	3,103,875,466	3,103,875,466	37.5
	323		OBTENCIÓN DE PRESTAMOS SECTORIALES A LARGO PLAZO	569,514	10,923,586,283	4,860,912,111	18,441,710,956	18,441,710,956	379.4
		32302	Obtención de Préstamos Sectoriales de la Administración Central a Largo Plazo	0					-
		32308	Obtención de Préstamos Sectoriales del Sector Externo a Largo Plazo	569,514	10,923,586,283	4,860,912,111	18,441,710,956	18,441,710,956	379.4

Anexo 4. Egresos Totales de la Administración Central por Clasificación Económica (Fondos Totales)
Ejercicio Fiscal 2022

Código	Descripción de la Institución	2021	2022				% de Ejecución
		Devengado	Aprobado	Vigente	Devengado	Pagado	
	TOTAL GENERAL	177,583,751,060	179,522,156,857	212,791,114,455	181,476,733,475	173,354,111,044	85.3
21	Gasto Corriente	128,164,395,754	118,710,275,616	152,789,264,512	130,322,044,013	124,198,922,271	85.3
211	Remuneraciones a los empleados	58,350,460,098	59,817,157,338	61,932,006,785	61,633,947,886	57,026,523,555	99.5
	Personal permanente	49,851,111,083	51,938,849,054	54,425,890,758	54,239,468,358	49,758,773,321	99.7
	Personal no permanente	6,905,746,856	7,372,416,865	4,111,101,476	4,038,217,388	4,011,065,796	98.2
	Asignaciones familiares	85,900	85,900	85,900	85,900	85,900	100.0
	Retribuciones extraordinarias	386,437,055	43,352,346	57,973,001	54,106,227	53,655,540	93.3
	Asistencia social al personal	8,029,096	6,042,523	7,404,935	7,001,259	7,001,259	94.5
	Beneficios y Compensaciones	1,199,050,108	456,410,650	3,329,550,715	3,295,068,753	3,195,941,739	99.0
212	Uso de bienes y servicios	16,198,523,864	15,067,297,004	16,002,275,983	14,668,110,366	14,128,137,030	91.7
	Servicios básicos	977,966,196	908,378,916	1,217,253,710	1,201,787,025	1,187,582,926	98.7
	Alquileres y derechos sobre bienes intangibles	732,354,272	423,955,752	927,919,491	914,085,367	912,279,343	98.5
	Mantenimiento, reparaciones y limpieza	1,121,664,370	927,045,828	592,394,272	445,904,650	443,398,415	75.3
	Servicios profesionales	4,017,576,540	3,587,352,529	3,298,439,116	2,757,886,592	2,503,752,435	83.6
	Servicios comerciales y financieros	1,480,228,362	870,161,873	942,368,529	862,030,691	850,801,954	91.5
	Pasajes y viáticos	339,348,097	361,890,361	394,244,963	290,447,282	280,578,153	73.7
	Impuestos, derechos, tasas y gastos judiciales	886,895,692	472,305,448	1,434,567,988	1,414,686,641	1,399,332,593	98.6
	Intereses de instituciones públicas financieras	-	-	-	-	-	#DIV/0!
	Otros servicios no personales	298,913,853	258,880,372	178,172,594	165,985,118	161,105,556	93.2
	Alimentos, productos agropecuarios y forestales	1,416,548,365	1,713,984,315	2,194,126,558	2,078,437,364	2,073,376,130	94.7
	Textiles y vestuario	254,340,501	217,031,691	217,246,757	210,509,872	199,752,388	96.9
	Productos de papel, cartón e impresos	109,420,670	149,495,372	152,056,862	117,081,366	116,061,332	77.0
	Cueros pieles y sus productos	65,544,706	70,956,529	67,575,288	63,764,248	62,765,450	94.4
	Productos químicos, farmacéuticos, combustibles y lubricantes	3,388,643,392	3,896,443,216	3,321,071,074	3,152,440,270	2,976,836,543	94.9
	Productos metálicos	41,068,624	34,183,868	40,815,983	34,600,051	31,538,437	84.8
	Productos minerales no metálicos	8,026,950	11,888,712	16,081,661	14,885,663	10,342,660	92.6
	Material de defensa y seguridad	11,366,242	21,438,363	13,150,373	13,136,478	13,136,478	99.9
	Otros materiales y suministros	1,048,617,032	1,141,903,859	994,790,686	930,441,686	905,496,237	93.5
213	Intereses	21,333,062,688	19,633,113,015	22,520,712,310	22,370,233,400	22,370,233,400	99.3
	Intereses y comisiones por deuda interna a corto plazo	-	-	-	-	-	#DIV/0!
	Intereses y comisiones por deuda interna a largo plazo	14,984,975,842	12,376,204,661	15,829,497,760	15,701,468,578	15,701,468,578	99.2
	Intereses y comisiones por deuda externa a corto plazo	-	-	-	-	-	#DIV/0!
	Intereses y comisiones por deuda externa a largo plazo	6,348,086,846	7,256,908,354	6,691,214,550	6,668,764,822	6,668,764,822	99.7
214	Transferencias y donaciones corrientes	23,373,852,184	17,320,882,093	24,575,068,499	24,344,917,863	23,523,215,201	99.1
	Transferencia corriente al sector privado	10,820,706,698	3,964,048,229	6,872,345,475	6,789,659,883	6,203,755,927	98.8
	Transferencias corrientes al sector público	11,408,425,131	10,820,462,726	16,992,634,671	16,878,186,452	16,661,446,005	99.3
	Transferencias corrientes al sector externo	555,268,134	424,633,179	500,227,659	499,292,335	480,234,076	99.8
	Fideicomisos	589,452,222	2,111,737,959	209,860,694	177,779,194	177,779,194	84.7
219	Otros gastos corrientes	8,908,496,920	6,871,826,166	27,759,200,935	7,304,834,497	7,150,813,084	26.3
	Asignaciones globales para erogaciones corrientes	8,908,496,920	6,871,826,166	27,759,200,935	7,304,834,497	7,150,813,084	26.3
22	Gasto de Capital	29,858,500,413	27,632,996,302	27,874,633,765	19,791,103,255	17,791,602,565	71.0
221	Inversión en formación bruta de capital fijo	11,826,591,632	9,135,853,987	9,588,844,223	6,407,650,430	5,427,957,260	66.8
	Servicios y suministros utilizados en proyectos de inversión real	1,128,553,832	1,115,394,089	1,653,467,024	653,737,954	629,097,274	39.5
	Bienes Preexistentes	72,217,229	236,458,253	295,749,534	203,238,320	203,238,320	68.7
	Maquinaria y equipo	1,898,731,551	839,222,512	1,246,379,872	763,433,052	704,852,647	61.3
	Libros, revistas y otros elementos coleccionables	1,727,700	208,000	394,281	169,781	169,781	43.1
	Semovientes	80,000	-	-	-	-	#DIV/0!
	Activos intangibles	514,485,940	494,043,316	471,260,907	398,036,745	384,104,635	84.5
	Equipo militar y de seguridad	101,766,358	104,094,500	207,459,158	207,459,157	207,459,157	100.0
	Construcciones	8,109,029,022	6,346,433,317	5,714,133,447	4,181,575,421	3,299,035,447	73.2
222	Transferencias y donaciones de capital	15,904,043,529	17,068,365,525	14,146,883,883	12,079,676,035	11,059,868,515	85.4

Anexo 4. Egresos Totales de la Administración Central por Clasificación Económica (Fondos Totales)
Ejercicio Fiscal 2022

Código	Descripción de la Institución	2021	2022				% de Ejecución
		Devengado	Aprobado	Vigente	Devengado	Pagado	
	TOTAL GENERAL	177,583,751,060	179,522,156,857	212,791,114,455	181,476,733,475	173,354,111,044	85.3
	Transferencias de capital al sector privado	3,359,837,943	713,486,637	1,092,701,078	616,802,805	598,805,314	56.4
	Transferencias de capital al sector público	9,081,850,980	8,372,772,479	11,442,959,308	9,987,958,143	8,986,148,113	87.3
*	Fideicomisos	3,462,354,606	7,982,106,409	1,611,223,497	1,474,915,088	1,474,915,088	91.5
229	Otros gastos de capital	2,127,865,251	1,428,776,790	4,138,905,659	1,303,776,790	1,303,776,790	31.5
	Asignaciones globales para erogaciones de capital	2,127,865,251	1,428,776,790	4,138,905,659	1,303,776,790	1,303,776,790	31.5
23	Aplicaciones Financieras	19,560,854,893	33,178,884,939	32,127,216,178	31,363,586,208	31,363,586,208	97.6
231	Inversión financiera	1,014,602,920	-	56,039,159	56,004,695	56,004,695	99.9
	Préstamos a corto plazo	283,164,000	-	-	-	-	#DIV/0!
	Préstamos a largo plazo	481,438,920	-	56,039,159	56,004,695	56,004,695	99.9
	Títulos y valores	-	-	-	-	-	#DIV/0!
	Fideicomisos	250,000,000	-	-	-	-	#DIV/0!
	Participación de capital y compra de acciones	-	-	-	-	-	#DIV/0!
232	Amortización de la deuda	18,546,251,974	33,178,884,939	32,071,177,019	31,307,581,513	31,307,581,513	97.6
	Servicio de la deuda pública interna a corto plazo	-	-	-	-	-	#DIV/0!
	Servicio de la deuda pública interna a largo plazo	10,333,244,108	20,238,007,059	19,271,946,263	18,547,413,926	18,547,413,926	96.2
	Servicio de la deuda pública externa a corto plazo	-	-	-	-	-	#DIV/0!
	Servicio de la deuda pública externa a largo plazo	8,213,007,866	12,940,877,880	12,799,230,756	12,760,167,587	12,760,167,587	99.7

Anexo 5. Egresos Totales de la Administración Central por Clasificación Económica (Fondos Nacionales)
Ejercicio Fiscal 2022

Código	Descripción de la Institución	2021	2022				% de Ejecución
		Devengado	Aprobado	Vigente	Devengado	Pagado	
	TOTAL GENERAL	164,648,780,555	157,083,924,634	195,885,240,819	171,484,413,410	163,596,762,646	87.5
21	Gasto Corriente	120,715,095,820	114,211,959,327	146,933,560,472	125,663,930,158	119,715,771,544	85.5
211	Remuneraciones a los empleados	56,090,844,597	57,589,316,085	59,264,642,758	59,045,575,815	54,574,980,175	99.6
	Personal permanente	48,207,646,432	50,210,455,036	52,269,670,004	52,147,933,567	47,801,621,882	99.8
	Personal no permanente	6,306,557,207	6,872,969,630	3,603,986,424	3,543,449,262	3,516,673,855	98.3
	Asignaciones familiares	85,900	85,900	85,900	85,900	85,900	100.0
	Retribuciones extraordinarias	372,364,992	43,352,346	57,973,001	54,106,227	53,655,540	93.3
	Asistencia social al personal	8,029,096	6,042,523	7,404,935	7,001,259	7,001,259	94.5
	Beneficios y Compensaciones	1,196,160,971	456,410,650	3,325,522,494	3,292,999,599	3,195,941,739	99.0
212	Uso de bienes y servicios	13,264,930,596	13,424,234,059	14,591,390,532	14,180,179,254	13,674,642,262	97.2
	Servicios básicos	975,022,411	906,753,302	1,213,765,178	1,200,997,788	1,186,793,689	98.9
	Alquileres y derechos sobre bienes intangibles	630,774,058	413,215,182	914,898,964	907,395,300	905,589,275	99.2
	Mantenimiento, reparaciones y limpieza	1,055,066,252	874,922,747	537,110,041	441,595,097	439,242,354	82.2
	Servicios profesionales	2,548,113,219	2,703,595,847	2,442,286,286	2,375,763,736	2,133,755,544	97.3
	Servicios comerciales y financieros	1,442,772,560	735,937,605	867,979,524	849,216,093	842,085,949	97.8
	Pasajes y viáticos	249,965,379	287,328,088	339,751,849	285,491,464	275,672,257	84.0
	Impuestos, derechos, tasas y gastos judiciales	872,840,091	472,083,058	1,434,322,055	1,414,650,808	1,399,296,760	98.6
	Intereses de instituciones públicas financieras	-	-	-	-	-	#DIV/0!
	Otros servicios no personales	292,188,236	256,133,415	170,764,071	162,884,937	158,030,758	95.4
	Alimentos, productos agropecuarios y forestales	1,386,930,520	1,605,449,689	2,107,496,359	2,076,917,702	2,071,991,153	98.5
	Textiles y vestuario	240,849,505	214,064,152	216,597,832	210,130,691	199,373,207	97.0
	Productos de papel, cartón e impresos	104,685,792	110,801,218	113,578,716	98,975,613	97,974,374	87.1
	Cueros pieles y sus productos	64,700,420	68,896,529	65,367,488	63,723,048	62,724,250	97.5
	Productos químicos, farmaceuticos, combustibles y lubricantes	2,358,770,337	3,747,244,401	3,146,507,011	3,120,378,894	2,948,471,539	99.2
	Productos metálicos	40,298,006	34,168,368	37,225,483	32,102,968	29,081,013	86.2
	Productos minerales no metálicos	8,026,950	11,888,712	16,081,661	14,885,663	10,342,660	92.6
	Material de defensa y seguridad	11,366,242	21,438,363	13,150,373	13,136,478	13,136,478	99.9
	Otros materiales y suministros	982,560,620	960,313,383	954,507,641	911,932,973	901,081,002	95.5
213	Intereses	21,325,630,524	19,633,113,015	22,487,526,131	22,337,499,732	22,337,499,732	99.3
	Intereses y comisiones por deuda interna a corto plazo	-	-	-	-	-	#DIV/0!
	Intereses y comisiones por deuda interna a largo plazo	14,984,975,842	12,376,204,661	15,829,497,760	15,701,468,578	15,701,468,578	99.2
	Intereses y comisiones por deuda externa a corto plazo	-	-	-	-	-	#DIV/0!
	Intereses y comisiones por deuda externa a largo plazo	6,340,654,682	7,256,908,354	6,658,028,371	6,636,031,154	6,636,031,154	99.7
214	Transferencias y donaciones corrientes	21,125,193,182	16,694,671,156	22,832,001,270	22,795,840,860	21,977,836,291	99.8
	Transferencia corriente al sector privado	9,613,681,415	3,738,003,921	6,139,855,098	6,137,291,709	5,555,085,847	100.0
	Transferencias corrientes al sector público	10,477,336,833	10,540,166,467	15,982,057,819	15,981,477,621	15,764,737,174	100.0
	Transferencias corrientes al sector externo	444,722,713	424,633,179	500,227,659	499,292,335	480,234,076	99.8
	Fideicomisos	589,452,222	1,991,867,589	209,860,694	177,779,194	177,779,194	84.7
219	Otros gastos corrientes	8,908,496,920	6,870,625,012	27,757,999,781	7,304,834,497	7,150,813,084	26.3
	Asignaciones globales para erogaciones corrientes	8,908,496,920	6,870,625,012	27,757,999,781	7,304,834,497	7,150,813,084	26.3
22	Gasto de Capital	24,904,268,762	20,616,666,651	20,435,914,801	17,340,982,286	15,401,490,137	84.9
221	Inversión en formación bruta de capital fijo	8,214,735,621	4,906,406,369	5,093,922,656	4,834,119,033	3,914,434,404	94.9
	Servicios y suministros utilizados en proyectos de inversión real	16,056,512	30,176,962	37,015,061	35,296,874	31,200,280	95.4
	Bienes Preexistentes	57,254,908	236,458,253	278,078,320	203,238,320	203,238,320	73.1
	Maquinaria y equipo	1,199,375,787	425,069,298	684,730,805	579,402,771	522,648,186	84.6
	Libros, revistas y otros elementos coleccionables	1,727,700	208,000	394,281	169,781	169,781	43.1
	Semovientes	80,000	-	-	-	-	#DIV/0!
	Activos intangibles	455,318,079	343,944,979	321,221,844	308,195,046	294,262,936	95.9
	Equipo militar y de seguridad	101,732,448	104,094,500	207,459,158	207,459,157	207,459,157	100.0
	Construcciones	6,383,190,187	3,766,454,377	3,565,023,187	3,500,357,083	2,655,455,744	98.2
222	Transferencias y donaciones de capital	14,561,667,889	14,281,483,492	11,203,086,486	11,203,086,463	10,183,278,943	100.0
	Transferencias de capital al sector privado	2,748,284,796	170,789,600	467,597,225	467,597,223	449,599,732	100.0
	Transferencias de capital al sector público	8,451,258,951	6,264,895,892	9,260,574,173	9,260,574,152	8,258,764,123	100.0

Anexo 5. Egresos Totales de la Administración Central por Clasificación Económica (Fondos Nacionales)
Ejercicio Fiscal 2022

Código	Descripción de la Institución	2021	2022				% de Ejecución
		Devengado	Aprobado	Vigente	Devengado	Pagado	
	TOTAL GENERAL	164,648,780,555	157,083,924,634	195,885,240,819	171,484,413,410	163,596,762,646	87.5
*	Fideicomisos	3,362,124,142	7,845,798,000	1,474,915,088	1,474,915,088	1,474,915,088	100.0
229	Otros gastos de capital	2,127,865,251	1,428,776,790	4,138,905,659	1,303,776,790	1,303,776,790	31.5
	Asignaciones globales para erogaciones de capital	2,127,865,251	1,428,776,790	4,138,905,659	1,303,776,790	1,303,776,790	31.5
23	Aplicaciones Financieras	19,029,415,974	22,255,298,656	28,515,765,546	28,479,500,965	28,479,500,965	99.9
231	Inversión financiera	483,164,000	-	55,687,109	55,687,108	55,687,108	100.0
	Préstamos a corto plazo	233,164,000	-	-	-	-	#¡DIV/0!
	Préstamos a largo plazo	-	-	55,687,109	55,687,108	55,687,108	100.0
	Títulos y valores	-	-	-	-	-	#¡DIV/0!
	Fideicomisos	250,000,000	-	-	-	-	#¡DIV/0!
	Participación de capital y compra de acciones	-	-	-	-	-	#¡DIV/0!
232	Amortización de la deuda	18,546,251,974	22,255,298,656	28,460,078,437	28,423,813,857	28,423,813,857	99.9
	Servicio de la deuda pública interna a corto plazo	-	-	-	-	-	#¡DIV/0!
	Servicio de la deuda pública interna a largo plazo	10,333,244,108	13,377,650,312	18,547,622,701	18,547,413,926	18,547,413,926	100.0
	Servicio de la deuda pública externa a corto plazo	-	-	-	-	-	#¡DIV/0!
	Servicio de la deuda pública externa a largo plazo	8,213,007,866	8,877,648,344	9,912,455,736	9,876,399,931	9,876,399,931	99.6

Anexo 6. Egresos Totales de la Administración Central por Clasificación Económica (Fondos Externos)
Ejercicio Fiscal 2022

Código	Descripción de la Institución	2021	2022				% de Ejecución
		Devengado	Aprobado	Vigente	Devengado	Pagado	
	TOTAL GENERAL	12,934,970,505	22,438,232,223	16,905,873,636	9,992,320,066	9,757,348,398	59.1
21	Gasto Corriente	7,449,299,935	4,498,316,289	5,855,704,040	4,658,113,854	4,483,150,727	79.5
211	Remuneraciones a los empleados	2,259,615,500	2,227,841,253	2,667,364,027	2,588,372,071	2,451,543,380	97.0
	Personal permanente	1,643,464,651	1,728,394,018	2,156,220,754	2,091,534,791	1,957,151,439	97.0
	Personal no permanente	599,189,650	499,447,235	507,115,052	494,768,126	494,391,941	97.6
	Asignaciones familiares	-	-	-	-	-	#DIV/0!
	Retribuciones extraordinarias	14,072,062	-	-	-	-	#DIV/0!
	Asistencia social al personal	-	-	-	-	-	#DIV/0!
	Beneficios y Compensaciones	2,889,137	-	4,028,221	2,069,154	-	51.4
212	Uso de bienes y servicios	2,933,593,268	1,643,062,945	1,410,885,451	487,931,112	453,494,768	34.6
	Servicios básicos	2,943,785	1,625,614	3,488,532	789,237	789,237	22.6
	Alquileres y derechos sobre bienes intangibles	101,580,215	10,740,570	13,020,527	6,690,067	6,690,067	51.4
	Mantenimiento, reparaciones y limpieza	66,598,118	52,123,081	55,284,231	4,309,554	4,156,061	7.8
	Servicios profesionales	1,469,463,321	883,756,682	856,152,830	382,122,856	369,996,891	44.6
	Servicios comerciales y financieros	37,455,802	134,224,268	74,389,005	12,814,598	8,716,006	17.2
	Pasajes y viáticos	89,382,719	74,562,273	54,493,114	4,955,818	4,905,896	9.1
	Impuestos, derechos, tasas y gastos judiciales	14,055,601	222,390	245,933	35,833	35,833	14.6
	Intereses de instituciones públicas financieras	-	-	-	-	-	#DIV/0!
	Otros servicios no personales	6,725,616	2,746,957	7,408,523	3,100,180	3,074,798	41.8
	Alimentos, productos agropecuarios y forestales	29,617,845	108,534,626	86,630,199	1,519,662	1,384,977	1.8
	Textiles y vestuario	13,490,996	2,967,539	648,925	379,181	379,181	58.4
	Productos de papel, cartón e impresos	4,734,879	38,694,154	38,478,146	18,105,753	18,086,958	47.1
	Cueros pieles y sus productos	844,286	2,060,000	2,207,800	41,200	41,200	1.9
	Productos químicos, farmacéuticos, combustibles y lubricantes	1,029,873,055	149,198,815	174,564,063	32,061,376	28,365,004	18.4
	Productos metálicos	770,618	15,500	3,590,500	2,497,084	2,457,424	69.5
	Productos minerales no metálicos	-	-	-	-	-	#DIV/0!
	Material de defensa y seguridad	-	-	-	-	-	#DIV/0!
	Otros materiales y suministros	66,056,412	181,590,476	40,283,123	18,508,713	4,415,235	45.9
213	Intereses	7,432,164	-	33,186,179	32,733,668	32,733,668	98.6
	Intereses y comisiones por deuda interna a corto plazo	-	-	-	-	-	#DIV/0!
	Intereses y comisiones por deuda interna a largo plazo	-	-	-	-	-	#DIV/0!
	Intereses y comisiones por deuda externa a corto plazo	-	-	-	-	-	#DIV/0!
	Intereses y comisiones por deuda externa a largo plazo	7,432,164	-	33,186,179	32,733,668	32,733,668	98.6
214	Transferencias y donaciones corrientes	2,248,659,002	626,210,937	1,743,067,229	1,549,077,004	1,545,378,911	88.9
	Transferencia corriente al sector privado	1,207,025,283	226,044,308	732,490,377	652,368,173	648,670,080	89.1
	Transferencias corrientes al sector público	931,088,298	280,296,259	1,010,576,852	896,708,830	896,708,830	88.7
	Transferencias corrientes al sector externo	110,545,421	-	-	-	-	#DIV/0!
	Fideicomisos	-	119,870,370	-	-	-	#DIV/0!
219	Otros gastos corrientes	-	1,201,154	1,201,154	-	-	-
	Asignaciones globales para erogaciones corrientes	-	1,201,154	1,201,154	-	-	-
22	Gasto de Capital	4,954,231,651	7,016,329,651	7,438,718,964	2,450,120,969	2,390,112,428	32.9
221	Inversión en formación bruta de capital fijo	3,611,856,011	4,229,447,618	4,494,921,567	1,573,531,397	1,513,522,856	35.0
	Servicios y suministros utilizados en proyectos de inversión real	1,112,497,320	1,085,217,127	1,616,451,963	618,441,079	597,896,994	38.3
	Bienes Preexistentes	14,962,321	-	17,671,214	-	-	-
	Maquinaria y equipo	699,355,764	414,153,214	561,649,067	184,030,281	182,204,460	32.8
	Libros, revistas y otros elementos coleccionables	-	-	-	-	-	#DIV/0!
	Semovientes	-	-	-	-	-	#DIV/0!
	Activos intangibles	59,167,861	150,098,337	150,039,063	89,841,699	89,841,699	59.9
	Equipo militar y de seguridad	33,910	-	-	-	-	#DIV/0!
	Construcciones	1,725,838,835	2,579,978,940	2,149,110,260	681,218,338	643,579,703	31.7
222	Transferencias y donaciones de capital	1,342,375,640	2,786,882,033	2,943,797,397	876,589,572	876,589,572	29.8

Anexo 6. Egresos Totales de la Administración Central por Clasificación Económica (Fondos Externos)
Ejercicio Fiscal 2022

Código	Descripción de la Institución	2021	2022				% de Ejecución
		Devengado	Aprobado	Vigente	Devengado	Pagado	
	TOTAL GENERAL	12,934,970,505	22,438,232,223	16,905,873,636	9,992,320,066	9,757,348,398	59.1
	Transferencias de capital al sector privado	611,553,147	542,697,037	625,103,853	149,205,582	149,205,582	23.9
	Transferencias de capital al sector público	630,592,029	2,107,876,587	2,182,385,135	727,383,990	727,383,990	33.3
*	Fideicomisos	100,230,464	136,308,409	136,308,409	-	-	-
229	Otros gastos de capital	-	-	-	-	-	#¡DIV/0!
	Asignaciones globales para erogaciones de capital	-	-	-	-	-	#¡DIV/0!
23	Aplicaciones Financieras	531,438,920	10,923,586,283	3,611,450,632	2,884,085,242	2,884,085,242	79.9
231	Inversión financiera	531,438,920	-	352,050	317,586	317,586	90.2
	Préstamos a corto plazo	50,000,000	-	-	-	-	#¡DIV/0!
	Préstamos a largo plazo	481,438,920	-	352,050	317,586	317,586	90.2
	Títulos y valores	-	-	-	-	-	#¡DIV/0!
	Fideicomisos	-	-	-	-	-	#¡DIV/0!
	Participación de capital y compra de acciones	-	-	-	-	-	#¡DIV/0!
232	Amortización de la deuda	-	10,923,586,283	3,611,098,582	2,883,767,656	2,883,767,656	79.9
	Servicio de la deuda pública interna a corto plazo	-	-	-	-	-	#¡DIV/0!
	Servicio de la deuda pública interna a largo plazo	-	6,860,356,747	724,323,562	-	-	-
	Servicio de la deuda pública externa a corto plazo	-	-	-	-	-	#¡DIV/0!
	Servicio de la deuda pública externa a largo plazo	-	4,063,229,536	2,886,775,020	2,883,767,656	2,883,767,656	99.9

Anexo 7. Egresos Totales de la Administración Central por Nivel Institucional (Fondos Totales)
Ejercicio Fiscal 2022

Código	Descripción	2021	2022				% de Ejecución
		Devengado	Aprobado	Vigente	Devengado	Pagado	
	TOTAL	177,583,751,060	179,522,156,857	212,791,114,455	181,476,733,475	173,354,111,044	85.3
	SECRETARIAS DE ESTADO	90,823,419,952	89,727,090,185	103,870,235,771	100,746,546,094	93,296,892,921	97.0
30	Secretaría de la Presidencia	2,276,230,399	821,661,181	975,489,949	975,489,871	857,971,151	100.0
412	Secretaría de Desarrollo Social		0	729,979,905	729,979,820	708,568,838	100.0
100	Secretaría de Finanzas	4,370,830,194	5,363,029,700	2,200,418,631	1,926,084,911	1,878,473,696	87.5
40	Secretaría de Justicia, Gobernación y Descentralización	7,692,097,542	6,516,026,503	6,668,962,952	6,647,342,617	5,753,805,924	99.7
80	Secretaría de Relaciones Exteriores y Cooperación Internac.	1,121,999,158	1,036,247,330	1,168,196,020	1,154,590,926	1,138,187,438	98.8
409	Secretaría de Transparencia y Lucha contra la Corrupción		0	59,333,715	59,022,628	51,509,090	99.5
408	Secretaría de Planificación Estratégica		0	74,328,437	74,328,382	73,369,575	100.0
290	Secretaría de Desarrollo Economico	370,328,285	224,402,526	553,671,338	552,887,452	529,765,503	99.9
406	Secretaría de Asuntos de la Mujer		0	19,533,303	19,533,286	18,839,705	100.0
70	Secretaría de Seguridad	6,669,666,827	6,854,651,535	8,272,955,692	8,026,899,541	8,000,253,386	97.0
90	Secretaría de Defensa	8,959,242,192	9,336,149,156	9,521,964,730	9,520,601,972	9,494,323,605	100.0
60	Secretaría de Salud	19,889,002,291	22,251,332,416	20,984,963,021	20,321,829,820	19,646,649,622	96.8
150	Secretaría de Recursos Naturales y Ambiente	257,452,004	235,694,030	438,234,153	423,169,323	421,125,829	96.6
50	Secretaría de Educación	33,546,322,931	33,553,156,066	34,684,831,629	34,494,883,885	29,706,115,741	99.5
300	Secretaría de Derechos Humanos	88,016,107	96,130,113	95,681,880	95,681,808	95,663,808	100.0
140	Secretaría de Agricultura y Ganadería	2,010,882,923	2,102,573,096	4,287,144,717	3,910,140,592	3,892,194,610	91.2
310	Secretaría de Energía	1,148,040,194	123,429,232	10,322,374,103	9,013,221,566	8,983,505,439	87.3
411	Secretaría de Infraestructura y Transporte		0	1,041,193,592	1,041,133,976	374,518,283	100.0
130	Secretaría de Trabajo y Seguridad Social	816,161,742	320,445,098	380,552,301	371,961,204	367,388,356	97.7
170	Secretaría de Turismo	191,936,202	154,438,470	262,993,944	262,993,937	262,918,132	100.0
410	Secretaría de las Culturas, las Artes y los Patrimonios de los Pueblos de Honduras		0	108,408,430	107,908,062	103,703,963	99.5
241	Instituto de Desarrollo Comunitario, Agua y Saneamiento*	136,336,325	144,589,768	140,557,898	138,616,271	125,840,454	98.6
41	Secretaría de Estado en los Despachos de Gestión de Riesgos y Contingencias Nacionales	1,278,874,638	593,133,965	854,893,297	854,672,135	788,637,716	100.0
407	Secretaría para el Desarrollo y Seguimiento de Proyectos y Acuerdos		0	23,572,134	23,572,110	23,563,060	100.0
	INSTITUCIONES DESCONCENTRADAS	9,966,546,332	9,388,669,293	11,660,817,420	10,030,218,235	9,482,415,160	86.0
22	Fondo Hondureño de Inversión Social	985,973,224	2,029,084,691	2,041,758,549	1,168,164,760	1,001,592,544	57.2
24	Instituto de la Propiedad		0	211,760,742	128,492,621	124,841,271	60.7
25	Programa Nac. de Prevención Rehabilitación y Reinsercion Soc	20,475,491	8,200,187	10,100,180	10,100,170	10,100,170	100.0
26	Instituto Nacional de la Juventud	13,838,787	15,219,798	23,619,572	23,619,547	23,379,198	100.0
28	Instituto Nacional de Conservación y Desarrollo Forestal	394,794,407	425,684,226	421,574,426	374,080,516	328,126,029	88.7
32	Instituto de Acceso a la Información Pública	35,612,496	37,183,423	37,264,381	37,264,349	35,282,216	100.0
33	Comisión Nacional de Vivienda y Asentamientos Humanos	525,237,418	354,366,929	267,918,822	267,918,800	175,406,098	100.0
35	Instituto Hondureño de Geología y Minas	64,511,708	88,998,729	88,472,928	56,151,433	56,151,433	63.5
37	Servicio de Administración de Rentas	730,970,723	855,790,357	837,264,490	809,494,886	793,538,099	96.7
39	Servicio Nacional de Emprendimiento y de Pequeños Negocios	1,054,348,171	259,088,659	186,865,280	186,812,155	185,339,651	100.0
42	Cuerpo de Bomberos de Honduras	341,073,804	385,122,572	351,131,206	339,547,666	339,530,896	96.7
43	Empresa Nacional de Artes Gráficas	80,185,777	75,000,799	88,237,461	64,434,995	64,434,995	73.0
44	Instituto Nacional Penitenciario	1,098,163,561	1,201,238,991	1,134,081,486	1,134,081,443	1,134,074,006	100.0
45	Instituto Nacional de Migración	494,077,955	565,194,470	419,700,927	419,700,873	326,233,380	100.0
46	Instituto Nacional para la Atención a Menores Infractores	12,983,922	15,827,540	140,672,864	140,672,830	140,125,743	100.0
51	Centro Nacional de Educación para el Trabajo	22,151,604	16,585,730	17,166,711	17,157,791	17,157,791	99.9
61	Ente Regulador de Servicios de Agua Potable y Saneamiento	13,252,758	15,864,234	18,475,415	16,119,677	16,119,677	87.2
62	Agencia de Regulación Sanitaria	159,766,056	123,454,032	158,474,285	111,409,097	111,409,097	70.3
72	Dirección de Asuntos Disciplinarios Policiales	39,511,570	45,447,104	43,724,156	43,724,116	43,106,575	100.0
91	Agencia Hondureña de Aeronáutica Civil	231,090,577	253,078,058	243,201,937	232,486,933	232,486,933	95.6

Anexo 7. Egresos Totales de la Administración Central por Nivel Institucional (Fondos Totales)
Ejercicio Fiscal 2022

Código	Descripción	2021	2022				% de Ejecución
		Devengado	Aprobado	Vigente	Devengado	Pagado	
	TOTAL	177,583,751,060	179,522,156,857	212,791,114,455	181,476,733,475	173,354,111,044	85.3
101	Comisión Nacional de Telecomunicaciones	146,805,140	147,732,235	181,325,002	181,324,881	180,810,091	100.0
102	Comis Administradora Zona Libre Turística Islas de la Bahía	27,511,887	55,273,150	61,850,332	60,331,019	33,641,205	97.5
104	Dirección Nacional de Bienes del Estado	24,634,757	21,740,855	26,652,737	26,652,706	24,324,014	100.0
121	Dirección de la Marina Mercante	86,798,882	105,322,884	164,994,344	92,631,728	92,692,684	56.1
123	Instituto Hondureño de Transporte Terrestre	551,730,357	174,511,284	491,074,407	477,020,607	470,719,710	97.1
141	Dirección de Ciencia y Tecnología Agropecuaria	78,615,267	83,667,443	81,581,949	81,572,074	81,489,042	100.0
144	Programa Nacional de Desarrollo Rural y Urbano Sostenible	1,533,822,673	355,746,893	307,384,317	245,996,213	220,120,666	80.0
145	Servicio Nacional de Sanidad e Inocuidad Agroalimentaria	182,063,023	210,505,427	208,089,842	190,531,020	190,531,020	91.6
153	Comisión Reguladora de Energía Eléctrica	58,762,705	81,500,000	175,351,136	45,409,689	44,956,792	25.9
161	Centro de la Cultura Garinagu de Honduras	10,029,444	10,447,914	12,138,145	12,138,133	12,138,133	100.0
242	Dirección de Niñez, Adolescencia y Familia	128,827,397	181,630,621	227,778,475	227,768,363	227,744,118	100.0
243	Dirección Nacional de Parques y Recreación	30,001,694	35,747,269	33,284,693	33,284,662	33,284,662	100.0
244	Dirección Nacional del Programa Ciudad Mujer	86,585,530	117,688,346	113,064,691	108,920,338	107,438,987	96.3
301	Comisión Interinstitucional contra la Explotación Sexual Comercial y Trata de Personas	6,125,849	7,131,063	7,789,193	7,789,177	7,742,375	100.0
400	Administración Aduanera de Honduras	673,778,470	989,593,380	899,749,912	766,991,666	766,286,287	85.2
404	Dirección General de Cinematografía	22,433,248	40,000,000	25,435,894	25,435,879	25,145,879	100.0
413	Comisión Nacional de Deportes, Educación Física y Recreación		0	199,186,683	196,466,835	185,713,020	98.6
414	Dirección de Gestión por Resultados		0	18,557,576	18,557,545	18,557,545	100.0
415	Programa de la Red Solidaria		0	1,123,943,231	1,089,842,012	1,042,203,020	97.0
417	Programa de Acción Solidaria		0	560,119,043	560,119,028	558,440,107	100.0
	ÓRGANOS CONSTITUCIONALES	14,586,208,097	8,872,535,990	9,768,629,709	9,736,874,328	9,682,089,478	99.7
1	Congreso Nacional	1,354,500,000	1,248,000,000	1,448,000,000	1,448,000,000	1,448,000,000	100.0
2	Tribunal Superior de Cuentas	546,408,008	491,930,672	499,900,474	499,320,321	499,320,321	99.9
3	Comisionado Nacional de Derechos Humanos	82,945,496	83,469,126	83,420,994	83,420,961	82,946,510	100.0
4	Consejo Nacional Electoral	2,476,087,603	299,160,757	698,624,639	698,624,625	697,952,625	100.0
5	Tribunal de Justicia Electoral	94,893,221	65,969,926	65,248,124	65,248,120	65,248,120	100.0
10	Poder Judicial	2,767,145,799	2,996,120,035	3,075,332,216	3,063,806,158	3,063,806,158	99.6
20	Presidencia de la República	3,411,165,136	639,582,370	605,000,000	605,000,000	605,000,000	100.0
180	Registro Nacional de las Personas	1,539,931,695	644,330,263	767,095,732	764,537,100	764,424,560	99.7
190	Ministerio Público	2,107,992,554	2,197,475,158	2,294,209,847	2,294,209,847	2,240,683,987	100.0
200	Procuraduría General de la República	205,138,585	206,497,683	231,797,683	214,707,197	214,707,197	92.6
	DEUDA PÚBLICA Y SERVICIOS FINANCIEROS DE LA AC	43,745,536,260	57,846,722,370	79,503,739,162	55,311,783,864	55,311,783,864	69.6
220	Deuda Pública	39,871,882,498	52,811,997,954	54,573,118,563	53,659,089,582	53,659,089,582	98.3
449	Servicios Financieros de la Administración Central	3,873,653,761	5,034,724,416	24,930,620,599	1,652,694,281	1,652,694,281	6.6
	OTROS ENTES	0	0	165,000,000	165,000,000	165,000,000	100.0
405	Unidad Especial de Protección		0	165,000,000	165,000,000	165,000,000	100.0
	INSTITUCIONES POR LIQUIDARSE	18,462,040,420	13,687,139,019	7,822,692,393	5,486,310,954	5,415,929,622	70.1
31	Inversión Estratégica de Honduras (INVEST-HONDURAS)*	4,558,116,177	4,908,055,813	3,326,509,051	2,128,768,546	2,113,719,125	64.0
34	Despacho Ministerial de Socialización y Acompañamiento Digital de los Proyectos President	422,798,131	59,332,318	45,378,433	45,378,429	45,378,429	100.0
36	Dirección Ejecutiva de Cultura, Artes y Deportes*	284,223,525	204,365,646	235,764,045	235,764,026	235,300,582	100.0
120	Secretaría de Infraestructura y Servicios Públicos*	4,980,228,349	4,777,666,719	2,180,585,519	2,025,435,238	1,986,959,108	92.9
240	Secretaría de Desarrollo e Inclusión Social*	7,178,660,278	1,784,493,668	596,282,446	513,925,777	497,954,871	86.2
280	Secretaría de Coordinación General del Gobierno*	219,845,438	347,337,674	194,347,909	194,347,867	194,249,823	100.0
282	Escuela de Alta Gerencia Pública*	16,747,164	20,000,000	3,571,665	3,571,662	3,571,662	100.0
350	Gabinete de Prevención, Seguridad y Defensa*	258,621,466	145,024,462	10,905,841	10,905,840	10,582,454	100.0
402	Agencia Estratégica de Proyectos Productivos, Ambientales y Sociales de Honduras*	501,423,011	1,339,872,887	1,224,033,521	322,899,612	322,899,612	26.4

Anexo 7. Egresos Totales de la Administración Central por Nivel Institucional (Fondos Totales)
Ejercicio Fiscal 2022

Código	Descripción	2021	2022				% de Ejecución
		Devengado	Aprobado	Vigente	Devengado	Pagado	
	TOTAL	177,583,751,060	179,522,156,857	212,791,114,455	181,476,733,475	173,354,111,044	85.3
403	Secretaría de Transparencia*	41,376,880	100,989,832	5,313,963	5,313,957	5,313,957	100.0

Anexo 8. Egresos Totales de la Administración Central por Nivel Institucional (Fondos Nacionales)
Ejercicio Fiscal 2022

Código	Descripción	1 - Fuentes De Financiamiento Internas					% de Ejecución
		Devengado	Aprobado	Vigente	Devengado	Pagado	
	TOTAL	164,648,780,555	157,083,924,634	195,885,240,819	171,484,413,410	163,596,762,646	87.5
	SECRETARIAS DE ESTADO	83,727,876,169	83,589,108,042	95,359,014,952	95,051,549,152	87,815,362,961	99.7
30	Secretaría de la Presidencia	2,253,252,181	821,661,181	975,489,949	975,489,871	857,971,151	100.0
412	Secretaría de Desarrollo Social		0	725,479,905	725,479,820	704,068,838	100.0
100	Secretaría de Finanzas	2,882,257,104	3,012,109,993	1,887,596,547	1,873,776,220	1,826,165,005	99.3
40	Secretaría de Justicia, Gobernación y Descentralización	7,549,876,120	6,516,026,503	6,615,725,052	6,614,650,815	5,721,679,407	100.0
80	Secretaría de Relaciones Exteriores y Cooperación Internac.	1,107,927,096	1,036,247,330	1,168,196,020	1,154,590,926	1,138,187,438	98.8
409	Secretaría de Transparencia y Lucha contra la Corrupción		0	59,333,715	59,022,628	51,509,090	99.5
408	Secretaría de Planificación Estratégica		0	74,328,437	74,328,382	73,369,575	100.0
290	Secretaría de Desarrollo Economico	370,328,285	224,402,526	553,671,338	552,887,452	529,765,503	99.9
406	Secretaría de Asuntos de la Mujer		0	19,533,303	19,533,286	18,839,705	100.0
70	Secretaría de Seguridad	6,370,492,454	6,609,751,777	7,530,010,368	7,388,869,180	7,388,217,060	98.1
90	Secretaría de Defensa	8,959,242,192	9,336,149,156	9,521,964,730	9,520,601,972	9,494,323,605	100.0
60	Secretaría de Salud	16,608,990,100	20,992,317,594	18,912,796,382	18,812,241,141	18,187,449,554	99.5
150	Secretaría de Recursos Naturales y Ambiente	255,700,884	235,694,030	436,425,707	421,360,880	419,317,386	96.5
50	Secretaría de Educación	32,222,502,375	31,984,204,514	33,318,166,856	33,310,557,807	28,644,090,444	100.0
300	Secretaría de Derechos Humanos	87,747,534	96,130,113	95,586,246	95,586,174	95,568,174	100.0
140	Secretaría de Agricultura y Ganadería	1,795,765,660	1,498,480,864	3,688,709,192	3,683,176,225	3,665,230,243	99.9
310	Secretaría de Energía	1,148,040,194	123,429,232	7,111,827,294	7,105,864,052	7,079,846,018	99.9
411	Secretaría de Infraestructura y Transporte		0	1,041,193,592	1,041,133,976	374,518,283	100.0
130	Secretaría de Trabajo y Seguridad Social	749,932,956	319,945,098	354,696,588	354,615,080	352,847,252	100.0
170	Secretaría de Turismo	191,936,202	154,438,470	262,993,944	262,993,937	262,918,132	100.0
410	Secretaría de las Culturas, las Artes y los Patrimonios de los Pueblos de Honduras		0	108,408,430	107,908,062	103,703,963	99.5
241	Instituto de Desarrollo Comunitario, Agua y Saneamiento*	30,068,566	34,985,696	30,953,826	30,953,820	25,893,161	100.0
41	Secretaría de Estado en los Despachos de Gestión de Riesgos y Contingencias Nacionales	1,143,816,265	593,133,965	842,355,397	842,355,335	776,320,916	100.0
407	Secretaría para el Desarrollo y Seguimiento de Proyectos y Acuerdos		0	23,572,134	23,572,110	23,563,060	100.0
	INSTITUCIONES DESCONCENTRADAS	9,228,424,845	7,411,055,524	9,881,905,374	9,290,806,326	8,752,833,985	94.0
22	Fondo Hondureño de Inversión Social	563,635,104	295,053,215	864,896,963	864,896,919	702,645,654	100.0
24	Instituto de la Propiedad		0	211,760,742	128,492,621	124,841,271	60.7
25	Programa Nac. de Prevención Rehabilitación y Reinsercion Soc	20,475,491	8,200,187	10,100,180	10,100,170	10,100,170	100.0
26	Instituto Nacional de la Juventud	13,838,787	15,219,798	23,619,572	23,619,547	23,379,198	100.0
28	Instituto Nacional de Conservación y Desarrollo Forestal	343,128,960	354,169,778	367,381,095	359,568,857	313,614,371	97.9
32	Instituto de Acceso a la Información Pública	35,612,496	37,183,423	37,264,381	37,264,349	35,282,216	100.0
33	Comisión Nacional de Vivienda y Asentamientos Humanos	525,237,418	354,366,929	267,918,822	267,918,800	175,406,098	100.0
35	Instituto Hondureño de Geología y Minas	64,511,708	88,998,729	88,472,928	56,151,433	56,151,433	63.5
37	Servicio de Administración de Rentas	668,518,605	709,470,110	683,440,684	682,262,196	666,305,408	99.8
39	Servicio Nacional de Emprendimiento y de Pequeños Negocios	905,143,087	259,088,659	186,865,280	186,812,155	185,339,651	100.0
42	Cuerpo de Bomberos de Honduras	341,073,804	385,122,572	351,131,206	339,547,666	339,530,896	96.7
43	Empresa Nacional de Artes Gráficas	80,185,777	75,000,799	88,237,461	64,434,995	64,434,995	73.0
44	Instituto Nacional Penitenciario	1,098,163,561	1,201,238,991	1,134,081,486	1,134,081,443	1,134,074,006	100.0
45	Instituto Nacional de Migración	494,077,955	565,194,470	419,700,927	419,700,873	326,233,380	100.0
46	Instituto Nacional para la Atención a Menores Infractores	12,983,922	15,827,540	140,672,864	140,672,830	140,125,743	100.0
51	Centro Nacional de Educación para el Trabajo	13,281,319	16,585,730	17,166,711	17,157,791	17,157,791	99.9
61	Ente Regulador de Servicios de Agua Potable y Saneamiento	13,252,758	15,864,234	18,475,415	16,119,677	16,119,677	87.2
62	Agencia de Regulación Sanitaria	159,766,056	123,454,032	158,474,285	111,409,097	111,409,097	70.3
72	Dirección de Asuntos Disciplinarios Policiales	39,511,570	45,447,104	43,724,156	43,724,116	43,106,575	100.0
91	Agencia Hondureña de Aeronáutica Civil	231,090,577	253,078,058	243,201,937	232,486,933	232,486,933	95.6
101	Comisión Nacional de Telecomunicaciones	146,805,140	147,732,235	181,325,002	181,324,881	180,810,091	100.0

Anexo 8. Egresos Totales de la Administración Central por Nivel Institucional (Fondos Nacionales)
Ejercicio Fiscal 2022

Código	Descripción	1 - Fuentes De Financiamiento Internas					% de Ejecución
		Devengado	Aprobado	Vigente	Devengado	Pagado	
	TOTAL	164,648,780,555	157,083,924,634	195,885,240,819	171,484,413,410	163,596,762,646	87.5
102	Comis Administradora Zona Libre Turística Islas de la Bahía	27,511,887	55,273,150	61,850,332	60,331,019	33,641,205	97.5
104	Dirección Nacional de Bienes del Estado	24,634,757	21,740,855	26,652,737	26,652,706	24,324,014	100.0
121	Dirección de la Marina Mercante	86,798,882	105,322,884	164,994,344	92,631,728	92,692,684	56.1
123	Instituto Hondureño de Transporte Terrestre	551,730,357	174,511,284	491,074,407	477,020,607	470,719,710	97.1
141	Dirección de Ciencia y Tecnología Agropecuaria	78,615,267	83,667,443	81,581,949	81,572,074	81,489,042	100.0
144	Programa Nacional de Desarrollo Rural y Urbano Sostenible	1,503,557,285	355,746,893	245,996,236	245,996,213	220,120,666	100.0
145	Servicio Nacional de Sanidad e Inocuidad Agroalimentaria	182,063,023	210,505,427	208,089,842	190,531,020	190,531,020	91.6
153	Comisión Reguladora de Energía Eléctrica	58,762,705	81,500,000	175,351,136	45,409,689	44,956,792	25.9
161	Centro de la Cultura Garinagu de Honduras	10,029,444	10,447,914	12,138,145	12,138,133	12,138,133	100.0
242	Dirección de Niñez, Adolescencia y Familia	126,863,342	181,630,621	223,392,571	223,382,459	223,358,214	100.0
243	Dirección Nacional de Parques y Recreación	30,001,694	35,747,269	33,284,693	33,284,662	33,284,662	100.0
244	Dirección Nacional del Programa Ciudad Mujer	75,224,542	91,940,748	86,968,743	86,968,722	86,898,562	100.0
301	Comisión Interinstitucional contra la Explotación Sexual Comercial y Trata de Personas	6,125,849	7,131,063	7,789,193	7,789,177	7,742,375	100.0
400	Administración Aduanera de Honduras	673,778,470	989,593,380	899,749,912	766,991,666	766,286,287	85.2
404	Dirección General de Cinematografía	22,433,248	40,000,000	25,435,894	25,435,879	25,145,879	100.0
413	Comisión Nacional de Deportes, Educación Física y Recreación		0	199,186,683	196,466,835	185,713,020	98.6
414	Dirección de Gestión por Resultados		0	18,557,576	18,557,545	18,557,545	100.0
415	Programa de la Red Solidaria		0	821,779,841	821,779,814	778,239,414	100.0
417	Programa de Acción Solidaria		0	560,119,043	560,119,028	558,440,107	100.0
	ORGANOS CONSTITUCIONALES	13,718,840,787	8,872,535,990	9,768,629,709	9,736,874,328	9,682,089,478	99.7
1	Congreso Nacional	1,354,500,000	1,248,000,000	1,448,000,000	1,448,000,000	1,448,000,000	100.0
2	Tribunal Superior de Cuentas	546,408,008	491,930,672	499,900,474	499,320,321	499,320,321	99.9
3	Comisionado Nacional de Derechos Humanos	82,945,496	83,469,126	83,420,994	83,420,961	82,946,510	100.0
4	Consejo Nacional Electoral	2,476,087,603	299,160,757	698,624,639	698,624,625	697,952,625	100.0
5	Tribunal de Justicia Electoral	94,893,221	65,969,926	65,248,124	65,248,120	65,248,120	100.0
10	Poder Judicial	2,767,145,799	2,996,120,035	3,075,332,216	3,063,806,158	3,063,806,158	99.6
20	Presidencia de la República	3,411,165,136	639,582,370	605,000,000	605,000,000	605,000,000	100.0
180	Registro Nacional de las Personas	672,564,385	644,330,263	767,095,732	764,537,100	764,424,560	99.7
190	Ministerio Público	2,107,992,554	2,197,475,158	2,294,209,847	2,294,209,847	2,240,683,987	100.0
200	Procuraduría General de la República	205,138,585	206,497,683	231,797,683	214,707,197	214,707,197	92.6
	DEUDA PÚBLICA Y SERVICIOS FINANCIEROS DE LA AC	43,745,536,260	46,921,934,933	75,861,133,247	52,398,117,105	52,398,117,105	69.1
220	Deuda Pública	39,871,882,498	41,888,411,671	50,931,713,802	50,745,422,823	50,745,422,823	99.6
449	Servicios Financieros de la Administración Central	3,873,653,761	5,033,523,262	24,929,419,445	1,652,694,281	1,652,694,281	6.6
	OTROS ENTES	0	0	165,000,000	165,000,000	165,000,000	100.0
405	Unidad Especial de Protección		0	165,000,000	165,000,000	165,000,000	100.0
	INSTITUCIONES POR LIQUIDARSE	14,228,102,494	10,289,290,145	4,849,557,537	4,842,066,499	4,783,359,118	99.8
31	Inversión Estratégica de Honduras (INVEST-HONDURAS)*	2,953,949,150	3,443,122,666	1,863,787,166	1,856,333,701	1,852,958,232	99.6
34	Despacho Ministerial de Socialización y Acompañamiento Digital de los Proyectos Presiden	422,798,131	59,332,318	45,378,433	45,378,429	45,378,429	100.0
36	Dirección Ejecutiva de Cultura, Artes y Deportes*	284,223,525	204,365,646	235,764,045	235,764,026	235,300,582	100.0
120	Secretaría de Infraestructura y Servicios Públicos*	4,654,563,740	4,622,553,852	2,025,472,652	2,025,435,238	1,986,959,108	100.0
240	Secretaría de Desarrollo e Inclusión Social*	5,396,619,881	1,346,563,695	465,015,863	465,015,778	449,044,872	100.0
280	Secretaría de Coordinación General del Gobierno*	209,898,121	347,337,674	194,347,909	194,347,867	194,249,823	100.0
282	Escuela de Alta Gerencia Pública*	6,051,599	20,000,000	3,571,665	3,571,662	3,571,662	100.0
350	Gabinete de Prevención, Seguridad y Defensa*	258,621,466	145,024,462	10,905,841	10,905,840	10,582,454	100.0
402	Agencia Estratégica de Proyectos Productivos, Ambientales y Sociales de Honduras*						#DIV/0!
403	Secretaría de Transparencia*	41,376,880	100,989,832	5,313,963	5,313,957	5,313,957	100.0

Anexo 9. Egresos Totales de la Administración Central por Nivel Institucional (Fondos Externos)
Ejercicio Fiscal 2022

Código	Descripción	2021	2 - Fuentes De Financiamiento Externas				% de Ejecución
		Devengado	Aprobado	Vigente	Devengado	Pagado	
	TOTAL	12,934,970,505	22,438,232,223	16,905,873,636	9,992,320,066	9,757,348,398	59.1
	SECRETARIAS DE ESTADO	7,095,543,783	6,137,982,143	8,511,220,819	5,694,996,942	5,481,529,960	66.9
30	Secretaría de la Presidencia	22,978,218					#¡DIV/0!
412	Secretaría de Desarrollo Social		0	4,500,000	4,500,000	4,500,000	100.0
100	Secretaría de Finanzas	1,488,573,091	2,350,919,707	312,822,084	52,308,691	52,308,691	16.7
40	Secretaría de Justicia, Gobernación y Descentralización	142,221,421	0	53,237,900	32,691,802	32,126,517	61.4
80	Secretaría de Relaciones Exteriores y Cooperación Internac.	14,072,062					#¡DIV/0!
409	Secretaría de Transparencia y Lucha contra la Corrupción						#¡DIV/0!
408	Secretaría de Planificación Estratégica						#¡DIV/0!
290	Secretaría de Desarrollo Económico						#¡DIV/0!
406	Secretaría de Asuntos de la Mujer						#¡DIV/0!
70	Secretaría de Seguridad	299,174,373	244,899,758	742,945,324	638,030,360	612,036,326	85.9
90	Secretaría de Defensa						#¡DIV/0!
60	Secretaría de Salud	3,280,012,191	1,259,014,822	2,072,166,639	1,509,588,679	1,459,200,068	72.9
150	Secretaría de Recursos Naturales y Ambiente	1,751,120	0	1,808,446	1,808,443	1,808,443	100.0
50	Secretaría de Educación	1,323,820,556	1,568,951,552	1,366,664,773	1,184,326,078	1,062,025,297	86.7
300	Secretaría de Derechos Humanos	268,573	0	95,634	95,634	95,634	100.0
140	Secretaría de Agricultura y Ganadería	215,117,262	604,092,232	598,435,525	226,964,367	226,964,367	37.9
310	Secretaría de Energía		0	3,210,546,809	1,907,357,514	1,903,659,421	59.4
411	Secretaría de Infraestructura y Transporte						#¡DIV/0!
130	Secretaría de Trabajo y Seguridad Social	66,228,786	500,000	25,855,713	17,346,124	14,541,103	67.1
170	Secretaría de Turismo						#¡DIV/0!
410	Secretaría de las Culturas, las Artes y los Patrimonios de los Pueblos de Honduras						#¡DIV/0!
241	Instituto de Desarrollo Comunitario, Agua y Saneamiento*	106,267,758	109,604,072	109,604,072	107,662,451	99,947,292	98.2
41	Secretaría de Estado en los Despachos de Gestión de Riesgos y Contingencias Nacionales	135,058,372	0	12,537,900	12,316,800	12,316,800	98.2
407	Secretaría para el Desarrollo y Seguimiento de Proyectos y Acuerdos						#¡DIV/0!
	INSTITUCIONES DESCONCENTRADAS	738,121,487	1,977,613,769	1,778,912,046	739,411,909	729,581,175	41.6
22	Fondo Hondureño de Inversión Social	422,338,120	1,734,031,476	1,176,861,586	303,267,842	298,946,891	25.8
24	Instituto de la Propiedad						#¡DIV/0!
25	Programa Nac. de Prevención Rehabilitación y Reinserción Soc						#¡DIV/0!
26	Instituto Nacional de la Juventud						#¡DIV/0!
28	Instituto Nacional de Conservación y Desarrollo Forestal	51,665,447	71,514,448	54,193,331	14,511,659	14,511,659	26.8
32	Instituto de Acceso a la Información Pública						#¡DIV/0!
33	Comisión Nacional de Vivienda y Asentamientos Humanos						#¡DIV/0!
35	Instituto Hondureño de Geología y Minas						#¡DIV/0!
37	Servicio de Administración de Rentas	62,452,119	146,320,247	153,823,806	127,232,691	127,232,691	82.7
39	Servicio Nacional de Emprendimiento y de Pequeños Negocios	149,205,085					#¡DIV/0!
42	Cuerpo de Bomberos de Honduras						#¡DIV/0!
43	Empresa Nacional de Artes Gráficas						#¡DIV/0!
44	Instituto Nacional Penitenciario						#¡DIV/0!
45	Instituto Nacional de Migración						#¡DIV/0!
46	Instituto Nacional para la Atención a Menores Infractores						#¡DIV/0!
51	Centro Nacional de Educación para el Trabajo	8,870,285					#¡DIV/0!

Anexo 9. Egresos Totales de la Administración Central por Nivel Institucional (Fondos Externos)
Ejercicio Fiscal 2022

Código	Descripción	2021	2 - Fuentes De Financiamiento Externas				% de Ejecución
		Devengado	Aprobado	Vigente	Devengado	Pagado	
	TOTAL	12,934,970,505	22,438,232,223	16,905,873,636	9,992,320,066	9,757,348,398	59.1
61	Ente Regulador de Servicios de Agua Potable y Saneamiento						#¡DIV/0!
62	Agencia de Regulación Sanitaria						#¡DIV/0!
72	Dirección de Asuntos Disciplinarios Policiales						#¡DIV/0!
91	Agencia Hondureña de Aeronáutica Civil						#¡DIV/0!
101	Comisión Nacional de Telecomunicaciones						#¡DIV/0!
102	Comis Administradora Zona Libre Turística Islas de la Bahía						#¡DIV/0!
104	Dirección Nacional de Bienes del Estado						#¡DIV/0!
121	Dirección de la Marina Mercante						#¡DIV/0!
123	Instituto Hondureño de Transporte Terrestre						#¡DIV/0!
141	Dirección de Ciencia y Tecnología Agropecuaria						#¡DIV/0!
144	Programa Nacional de Desarrollo Rural y Urbano Sostenible	30,265,388	0	61,388,081	0	0	0.0
145	Servicio Nacional de Sanidad e Inocuidad Agroalimentaria						#¡DIV/0!
153	Comisión Reguladora de Energía Eléctrica						#¡DIV/0!
161	Centro de la Cultura Garinagu de Honduras						#¡DIV/0!
242	Dirección de Niñez, Adolescencia y Familia	1,964,055	0	4,385,904	4,385,904	4,385,904	100.0
243	Dirección Nacional de Parques y Recreación						#¡DIV/0!
244	Dirección Nacional del Programa Ciudad Mujer	11,360,988	25,747,598	26,095,948	21,951,616	20,540,425	84.1
301	Comisión Interinstitucional contra la Explotación Sexual Comercial y Trata de Personas						#¡DIV/0!
400	Administración Aduanera de Honduras						#¡DIV/0!
404	Dirección General de Cinematografía						#¡DIV/0!
413	Comisión Nacional de Deportes, Educación Física y Recreación						#¡DIV/0!
414	Dirección de Gestión por Resultados						#¡DIV/0!
415	Programa de la Red Solidaria		0	302,163,390	268,062,198	263,963,606	88.7
417	Programa de Acción Solidaria						#¡DIV/0!
	ÓRGANOS CONSTITUCIONALES	867,367,310	0	0	0	0	#¡DIV/0!
1	Congreso Nacional						#¡DIV/0!
2	Tribunal Superior de Cuentas						#¡DIV/0!
3	Comisionado Nacional de Derechos Humanos						#¡DIV/0!
4	Consejo Nacional Electoral						#¡DIV/0!
5	Tribunal de Justicia Electoral						#¡DIV/0!
10	Poder Judicial						#¡DIV/0!
20	Presidencia de la República						#¡DIV/0!
180	Registro Nacional de las Personas	867,367,310					#¡DIV/0!
190	Ministerio Público						#¡DIV/0!
200	Procuraduría General de la República						#¡DIV/0!
	DEUDA PÚBLICA Y SERVICIOS FINANCIEROS DE LA AC	0	10,924,787,437	3,642,605,915	2,913,666,759	2,913,666,759	80.0
220	Deuda Pública	0	10,923,586,283	3,641,404,761	2,913,666,759	2,913,666,759	80.0
449	Servicios Financieros de la Administración Central	0	1,201,154	1,201,154	0	0	0.0
	OTROS ENTES	0	0	0	0	0	#¡DIV/0!
405	Unidad Especial de Protección						#¡DIV/0!
	INSTITUCIONES POR LIQUIDARSE	4,233,937,926	3,397,848,874	2,973,134,856	644,244,456	632,570,504	21.7
31	Inversión Estratégica de Honduras (INVEST-HONDURAS)*	1,604,167,026	1,464,933,147	1,462,721,885	272,434,844	260,760,893	18.6

Anexo 9. Egresos Totales de la Administración Central por Nivel Institucional (Fondos Externos)
Ejercicio Fiscal 2022

Código	Descripción	2021	2 - Fuentes De Financiamiento Externas				% de
		Devengado	Aprobado	Vigente	Devengado	Pagado	Ejecución
	TOTAL	12,934,970,505	22,438,232,223	16,905,873,636	9,992,320,066	9,757,348,398	59.1
34	Despacho Ministerial de Socialización y Acompañamiento Digital de los Proyectos Presidenciales*						#¡DIV/0!
36	Dirección Ejecutiva de Cultura, Artes y Deportes*						#¡DIV/0!
120	Secretaría de Infraestructura y Servicios Públicos*	325,664,608	155,112,867	155,112,867	0	0	0.0
240	Secretaría de Desarrollo e Inclusión Social*	1,782,040,398	437,929,973	131,266,583	48,909,999	48,909,999	37.3
280	Secretaría de Coordinación General del Gobierno*	9,947,317					#¡DIV/0!
282	Escuela de Alta Gerencia Pública*	10,695,565					#¡DIV/0!
350	Gabinete de Prevención, Seguridad y Defensa*						#¡DIV/0!
402	Agencia Estratégica de Proyectos Productivos, Ambientales y Sociales de Honduras*	501,423,011	1,339,872,887	1,224,033,521	322,899,612	322,899,612	26.4
403	Secretaría de Transparencia*						#¡DIV/0!

Anexo 10. Modificaciones de las Instituciones de la Administración Central Ejercicio Fiscal 2022

	Institución	Aumento	Disminución	Monto
	TOTAL	149,250,845,611	115,981,888,013	33,268,957,598
	SECRETARÍAS DE ESTADO	41,538,561,054	27,395,415,468	14,143,145,586
30	Secretaría de la Presidencia	284,858,299	131,029,531	153,828,768
412	Secretaría de Desarrollo Social	930,393,624	200,413,719	729,979,905
100	Secretaría de Finanzas	1,618,077,758	4,780,688,827	- 3,162,611,069
40	Secretaría de Justicia, Gobernación y Descentralización	788,824,177	635,887,728	152,936,449
80	Secretaría de Relaciones Exteriores y Cooperación Internac.	385,456,532	253,507,842	131,948,690
409	Secretaría de Transparencia y Lucha contra la Corrupción	115,875,514	56,541,799	59,333,715
408	Secretaría de Planificación Estratégica	178,753,401	104,424,964	74,328,437
290	Secretaría de Desarrollo Economico	378,702,778	49,433,966	329,268,812
406	Secretaría de Asuntos de la Mujer	32,612,193	13,078,890	19,533,303
70	Secretaría de Seguridad	2,311,798,366	893,494,209	1,418,304,157
90	Secretaría de Defensa	927,562,186	741,746,612	185,815,574
60	Secretaría de Salud	10,570,723,904	11,837,093,299	- 1,266,369,395
150	Secretaría de Recursos Naturales y Ambiente	913,764,703	711,224,580	202,540,123
50	Secretaría de Educación	4,753,817,430	3,622,141,867	1,131,675,563
300	Secretaria de Derechos Humanos	56,038,128	56,486,361	- 448,233
140	Secretaría de Agricultura y Ganadería	2,576,180,402	391,608,781	2,184,571,621
310	Secretaría de Energía	10,351,070,874	152,126,003	10,198,944,871
411	Secretaría de Infraestructura y Transporte	2,979,607,649	1,938,414,057	1,041,193,592
130	Secretaría de Trabajo y Seguridad Social	215,173,977	155,066,774	60,107,203
170	Secretaría de Turismo	113,404,694	4,849,220	108,555,474
410	Secretaría de las Culturas, las Artes y los Patrimonios de los Pueblos de Honduras	173,860,237	65,451,807	108,408,430
241	Instituto de Desarrollo Comunitario, Agua y Saneamiento	1,596,747	5,628,617	- 4,031,870
41	Secretaría de Estado en los Despachos de Gestión de Riesgos y Contingencias Nacionales	849,388,580	587,629,248	261,759,332
407	Secretaría para el Desarrollo y Seguimiento de Proyectos y Acuerdos	31,018,901	7,446,767	23,572,134
	INSTITUCIONES DESCONCENTRADAS	7,813,206,811	5,541,058,684	2,272,148,127
22	Fondo Hondureño de Inversión Social	913,205,232	900,531,374	12,673,858
24	Instituto de la Propiedad	360,094,355	148,333,613	211,760,742
25	Programa Nac. de Prevención Rehabilitación y Reinsercion Soc	2,829,936	929,943	1,899,993
26	Instituto Nacional de la Juventud	16,992,847	8,593,073	8,399,774
28	Instituto Nacional de Conservación y Desarrollo Forestal	258,484,144	262,593,944	- 4,109,800
32	Instituto de Acceso a la Información Pública	5,944,366	5,863,408	80,958
33	Comisión Nacional de Vivienda y Asentamientos Humanos	328,299,203	414,747,310	- 86,448,107
35	Instituto Hondureño de Geología y Minas	32,156,222	32,682,023	- 525,801
37	Servicio de Administración de Rentas	111,794,499	130,320,366	- 18,525,867
39	Servicio Nacional de Emprendimiento y de Pequeños Negocios	347,160,558	419,383,937	- 72,223,379

Anexo 10. Modificaciones de las Instituciones de la Administración Central Ejercicio Fiscal 2022

	Institución	Aumento	Disminución	Monto
	TOTAL	149,250,845,611	115,981,888,013	33,268,957,598
42	Cuerpo de Bomberos de Honduras	60,309,786	94,301,152	- 33,991,366
43	Empresa Nacional de Artes Gráficas	15,858,179	2,621,517	13,236,662
44	Instituto Nacional Penitenciario	378,246,220	445,403,725	- 67,157,505
45	Instituto Nacional de Migración	144,825,205	290,318,748	- 145,493,543
46	Instituto Nacional para la Atención a Menores Infractores	190,805,047	65,959,723	124,845,324
51	Centro Nacional de Educación para el Trabajo	1,393,020	812,039	580,981
61	Ente Regulador de Servicios de Agua Potable y Saneamiento	5,368,623	2,757,442	2,611,181
62	Agencia de Regulación Sanitaria	133,697,489	98,677,236	35,020,253
72	Dirección de Asuntos Disciplinarios Policiales	5,692,749	7,415,697	- 1,722,948
91	Agencia Hondureña de Aeronáutica Civil	56,109,642	65,985,763	- 9,876,121
101	Comisión Nacional de Telecomunicaciones	69,862,912	36,270,145	33,592,767
102	Comis Administradora Zona Libre Turística Islas de la Bahía	17,659,046	11,081,864	6,577,182
104	Dirección Nacional de Bienes del Estado	11,543,191	6,631,309	4,911,882
121	Dirección de la Marina Mercante	91,403,546	31,732,086	59,671,460
123	Instituto Hondureño de Transporte Terrestre	409,702,123	93,139,000	316,563,123
141	Dirección de Ciencia y Tecnología Agropecuaria	16,045,122	18,130,616	- 2,085,494
144	Programa Nacional de Desarrollo Rural y Urbano Sostenible	373,589,553	421,952,129	- 48,362,576
145	Servicio Nacional de Sanidad e Inocuidad Agroalimentaria	177,027,575	179,443,160	- 2,415,585
153	Comisión Reguladora de Energía Eléctrica	107,710,165	13,859,029	93,851,136
161	Centro de la Cultura Garinagu de Honduras	7,713,696	6,023,465	1,690,231
242	Dirección de Niñez, Adolescencia y Familia	143,895,683	97,747,829	46,147,854
243	Dirección Nacional de Parques y Recreación	5,375,405	7,837,981	- 2,462,576
244	Dirección Nacional del Programa Ciudad Mujer	83,504,095	88,127,750	- 4,623,655
301	Comisión Interinstitucional contra la Explotación Sexual Comercial y Trata de Personas	1,412,294	754,164	658,130
400	Administración Aduanera de Honduras	219,101,410	308,944,878	- 89,843,468
404	Dirección General de Cinematografía	19,115,185	33,679,291	- 14,564,106
413	Comisión Nacional de Deportes, Educación Física y Recreación	579,596,539	380,409,856	199,186,683
414	Dirección de Gestión por Resultados	38,884,748	20,327,172	18,557,576
415	Programa de la Red Solidaria	1,453,159,063	329,215,832	1,123,943,231
417	Programa de Acción Solidaria	617,638,138	57,519,095	560,119,043
	ÓRGANOS CONSTITUCIONALES	1,533,499,071	637,405,352	896,093,719
1	Congreso Nacional	200,000,000	-	200,000,000
2	Tribunal Superior de Cuentas	7,969,802	-	7,969,802
3	Comisionado Nacional de Derechos Humanos	51,791,268	51,839,400	- 48,132
4	Consejo Nacional Electoral	415,657,865	16,193,983	399,463,882
5	Tribunal de Justicia Electoral	2,844,630	3,566,432	- 721,802

Anexo 10. Modificaciones de las Instituciones de la Administración Central
Ejercicio Fiscal 2022

	Institución	Aumento	Disminución	Monto
	TOTAL	149,250,845,611	115,981,888,013	33,268,957,598
10	Poder Judicial	79,212,181	-	79,212,181
20	Presidencia de la República	229,464,010	264,046,380	- 34,582,370
180	Registro Nacional de las Personas	305,084,455	182,318,986	122,765,469
190	Ministerio Público	203,525,860	106,791,171	96,734,689
200	Procuraduría General de la República	37,949,000	12,649,000	25,300,000
	DEUDA PÚBLICA Y SERVICIOS FINANCIEROS DE LA AC	91,737,403,495	70,080,386,703	21,657,016,792
220	Deuda Pública	38,442,504,271	36,681,383,662	1,761,120,609
449	Servicios Financieros de la Administración Central	53,294,899,224	33,399,003,041	19,895,896,183
	Otros Entes	165,000,000	-	165,000,000
405	Unidad Especial de Protección	165,000,000	-	165,000,000
	INSTITUCIONES POR LIQUIDARSE	6,463,175,180	12,327,621,806	- 5,864,446,626
31	Inversión Estratégica de Honduras (INVEST-HONDURAS)	3,111,085,601	4,692,632,363	- 1,581,546,762
34	Despacho Ministerial de Socialización y Acompañamiento Digital de los Proyectos Presidenciales	71,626,493	85,580,378	- 13,953,885
36	Dirección Ejecutiva de Cultura, Artes y Deportes	229,801,407	198,403,008	31,398,399
120	Secretaría de Infraestructura y Servicios Públicos	1,801,983,895	4,399,065,095	- 2,597,081,200
240	Secretaría de Desarrollo e Inclusión Social	735,751,547	1,923,962,769	- 1,188,211,222
280	Secretaría de Coordinación General del Gobierno	233,226,979	386,216,744	- 152,989,765
282	Escuela de Alta Gerencia Pública	6,805,645	23,233,980	- 16,428,335
350	Gabinete de Prevención, Seguridad y Defensa	-	134,118,621	- 134,118,621
402	Agencia Estratégica de Proyectos Productivos, Ambientales y Sociales de Honduras	270,481,337	386,320,703	- 115,839,366
403	Secretaría de Transparencia	2,412,276	98,088,145	- 95,675,869

Anexo 11. Modificaciones de la Administración Central por Fuente y Organismo Financiador Ejercicio Fiscal 2022

	Institución	Aumento	Disminución	Monto
11	Tesoro Nacional	103,674,092,621	94,736,550,663	8,937,541,958
1	Tesorería General de la República - Efectivo	102,590,515,605	86,424,037,375	16,166,478,230
600	Fondo de Protección y Seguridad Poblacional	374,922,259	2,265,343,968	- 1,890,421,709
601	Fondo de Solidaridad con el Migrante Hondureño	32,860,680	127,165,000	- 94,304,320
602	Adquisición de Medicamentos, Material Médico Quirúrgico,	-	886,522,639	- 886,522,639
603	Fideicomiso LPG Vehicular	2,441,793	30,297,672	- 27,855,879
605	Fondo Social Reducción de la Pobreza	9,405,881	4,500,000,000	- 4,490,594,119
606	Mejoramiento de la Infraestructura y Servicios del Departam	-	50,000,000	- 50,000,000
607	Mejoramiento de la Infraestructura Vial de los Departament	-	39,200,000	- 39,200,000
608	Centro Cívico Gubernamental	-	60,984,009	- 60,984,009
609	Const.Carret. Obispo-Empal.Carret. la Esperanza; Rehab. S	-	203,000,000	- 203,000,000
610	Fideicomiso Nacional de Apoyo y Promoción del Deporte	-	100,000,000	- 100,000,000
612	Fideicomiso de Infraestructura Vial	663,946,403	-	663,946,403
615	Fideicomiso para la Administración del Fondo de Servicios d	-	40,000,000	- 40,000,000
616	Fideicomiso de Administración del Fondo para Fomento de	-	10,000,000	- 10,000,000
12	Recursos Propios	1,924,422,403	1,102,027,517	822,394,886
99	Misma Institución	1,924,422,403	1,102,027,517	822,394,886
13	Crédito Interno	34,125,889,949	5,084,702,887	29,041,187,062
224	Banco Central De Honduras	34,125,889,949	5,084,702,887	29,041,187,062
14	Donaciones Internas	192,279	-	192,279
227	Donaciones Varias	137,725	-	137,725
263	Organismos Varios	54,554	-	54,554
21	Crédito Externo	8,318,698,829	14,381,725,051	- 6,063,026,222
147	Agencia Internacional del Japón	575,458,375	573,277,196	2,181,179
167	Kredistantal Fur Wiederaufbau (Gobierno Alemán)	2,509,040	2,857,390	- 348,350
171	Asociación Internacional de Fomento	604,767,253	1,348,276,661	- 743,509,408
172	Banco Centroamericano de Integración Económica	1,362,878,774	3,423,774,170	- 2,060,895,396
173	Banco Interamericano de Desarrollo	5,611,403,243	4,956,880,098	654,523,145
206	Export Import Bank-Korea	61,388,081	-	61,388,081

Anexo 11. Modificaciones de la Administración Central por Fuente y Organismo Financiador Ejercicio Fiscal 2022

	Institución	Aumento	Disminución	Monto
237	International Fund For Agricultural Development (FIDA)	7,430,000	13,430,000	- 6,000,000
246	Opec Fund for International Development	88,512,013	-	88,512,013
266	The Bank of New York Mellon	352,050	4,063,229,536	- 4,062,877,486
277	Cassa Depositi e Prestiti S.P.A.	4,000,000	-	4,000,000
22	Donaciones Externas	329,146,414	340,170,335	- 11,023,921
133	Japón	268,697	-	268,697
141	Taiwan (República China Nacionalista)	54,233,528	4,908,349	49,325,179
147	Agencia Internacional del Japón	527,850	-	527,850
148	Agencia Internacional para el Desarrollo	63,712,976	-	63,712,976
167	Kredistantal Fur Wiederaufbau (Gobierno Alemán)	47,579,334	150,455,960	- 102,876,626
171	Asociación Internacional de Fomento	6,749,902	146,372,668	- 139,622,766
172	Banco Centroamericano de Integración Económica	12,537,900	-	12,537,900
173	Banco Interamericano de Desarrollo	128,255,236	34,490,910	93,764,326
176	Comunidad Económica Europea	10,724,857	3,942,448	6,782,409
178	Fondo de Naciones Unidas para la Infancia	4,385,904	-	4,385,904
278	Organismo Internacional Regional de Sanidad Agropecuaria	74,596	-	74,596
449	Alto Comisionado de las Naciones Unidas para los Refugiados	95,634	-	95,634
23	Apoyo Presupuestario	112,474,743	24,240,410	88,234,333
148	Agencia Internacional para el Desarrollo	423,129	-	423,129
176	Comunidad Económica Europea	112,051,614	24,240,410	87,811,204
26	MDRI	115,669,064	115,669,064	-
171	Asociación Internacional de Fomento	14,113,417	14,113,417	-
173	Banco Interamericano de Desarrollo	101,555,647	101,555,647	-
27	Alivio de la Deuda - Club de Paris	232,180,619	196,802,086	35,378,533
129	Francia	38,415,644	3,037,111	35,378,533
132	Italia	9,000,000	9,000,000	-
133	Japón	36,146,189	36,146,189	-
138	República Federal de Alemania	148,618,786	148,618,786	-
29	Alivio de la Deuda - HIPC	418,078,690	-	418,078,690

Anexo 11. Modificaciones de la Administración Central por Fuente y Organismo Financiador
Ejercicio Fiscal 2022

	Institución	Aumento	Disminución	Monto
180	Fondo Monetario Internacional	418,078,690	-	418,078,690
	TOTAL	149,250,845,611	115,981,888,013	33,268,957,598

**Anexo 12. Egresos Totales de la Administración Central por Fuente y Organismo Financiador
Ejercicio Fiscal 2022**

Código	Código	Descripción	2021	2022			
			Devengado	Aprobado	Vigente	Devengado	Pagado
		FUENTES INTERNAS	164,648,780,555	157,083,924,634	195,885,240,819	171,484,413,410	163,596,762,646
11		Tesoro Nacional	158,092,460,107	154,083,820,254	163,021,362,212	139,717,757,333	132,127,580,774
	1	Tesorería General de la República - Efectivo	144,580,513,324	144,493,534,943	160,660,013,173	137,356,445,981	129,766,269,422
	2	Tesorería General de la República - Títulos y Valores	0				
	600	Fondo de Protección y Seguridad Poblacional	3,203,337,338	3,024,100,000	1,133,678,291	1,133,678,290	1,133,678,290
	601	Fondo de Solidaridad con el Migrante Hondureño	84,364,791	127,165,000	32,860,680	32,823,010	32,823,010
	602	Adquisición de Medicamentos, Material Médico Quirúrgico, I	405,017,384	886,522,639	0	0	0
	603	Fideicomiso LPG Vehicular	7,575,702	30,297,672	2,441,793	2,441,793	2,441,793
	605	Fondo Social Reducción de la Pobreza	5,483,452,102	4,500,000,000	9,405,881	9,405,867	9,405,867
	606	Mejoramiento de la Infraestructura y Servicios del Departam	50,000,000	50,000,000	0	0	0
	607	Mejoramiento de la Infraestructura Vial de los Departament	39,200,000	39,200,000	0	0	0
	608	Centro Cívico Gubernamental	684,199,719	580,000,000	519,015,991	519,015,991	519,015,991
	609	Const.Carret. Obispo-Empal.Carret. la Esperanza; Rehab. S	205,000,000	203,000,000	0	0	0
	610	Fideicomiso Nacional de Apoyo y Promoción del Deporte	0	100,000,000	0	0	0
	611	Aeropuerto Internacional de Palmerola	728,334,878				
	612	Fideicomiso de Infraestructura Vial	2,332,161,131	0	663,946,403	663,946,401	663,946,401
	615	Fideicomiso para la Administración del Fondo de Servicios d	39,303,737	40,000,000	0	0	0
	616	Fideicomiso de Administración del Fondo para Fomento de	0	10,000,000	0	0	0
	618	Fondo de Garantías del Plan de Alivio Solidario del Transpo	250,000,000				
12		Recursos Propios	1,829,538,784	2,049,304,380	2,871,699,266	1,994,368,739	1,946,507,766
	99	Misma Institución	1,829,538,784	2,049,304,380	2,871,699,266	1,994,368,739	1,946,507,766
	606	Mejoramiento de la Infraestructura y Servicios del Departam	0				
	614	Fondo de Seguridad Vial	0				
13		Crédito Interno	4,725,681,219	950,800,000	29,991,987,062	29,772,149,614	29,522,536,382
	224	Banco Central De Honduras	4,725,681,219	950,800,000	29,991,987,062	29,772,149,614	29,522,536,382
	602	Adquisición de Medicamentos, Material Médico Quirúrgico, I	0				
14		Donaciones Internas	1,100,445	0	192,279	137,724	137,724
	15	Instituciones Públicas Financieras Bancarias	0				
	227	Donaciones Varias	1,100,445	0	137,725	137,724	137,724
	263	Organismos Varios		0	54,554	0	0
		FUENTE EXTERNA	12,934,970,505	22,438,232,223	16,905,873,636	9,992,320,066	9,757,348,398
21		Crédito Externo	8,819,986,794	19,195,217,004	13,132,190,782	6,740,479,455	6,680,409,200
	147	Agencia Internacional del Japón	10,609,193	573,277,196	575,458,375	101,476,806	101,476,806
	159	Export Import Bank ¿ Taiwan	0				
	167	Kredistantal Fur Wiederaufbau (Gobierno Alemán)	7,600,599	41,007,561	40,659,211	24,472,273	22,770,315
	171	Asociación Internacional de Fomento	1,652,006,804	2,495,409,477	1,751,900,069	341,659,505	321,882,231
	172	Banco Centroamericano de Integración Económica	2,758,225,774	5,186,218,162	3,125,322,766	1,469,922,877	1,465,793,971
	173	Banco Interamericano de Desarrollo	4,052,092,200	6,305,474,372	6,959,997,517	4,703,800,132	4,669,338,013
	180	Fondo Monetario Internacional	0				
	206	Export Import Bank-Korea	30,265,388	0	61,388,081	0	0
	237	International Fund For Agricultural Development (FIDA)	82,660,647	185,746,833	179,746,833	63,893,224	63,893,224
	240	Export Import Bank - India	0	189,501,000	189,501,000	0	0
	246	Opec Fund for International Development	73,502,946	240,000	88,752,013	34,937,052	34,937,052

**Anexo 12. Egresos Totales de la Administración Central por Fuente y Organismo Financiador
Ejercicio Fiscal 2022**

Código	Código	Descripción	2021	2022		
			Devengado	Aprobado	Vigente	Devengado Pagado
	266	The Bank of New York Mellon	2,996,084	4,063,229,536	352,050	317,586 317,586
	276	Banco Europeo de Inversiones (BEI)	142,323,271	155,112,867	155,112,867	0 0
	277	Cassa Depositi e Prestiti S.P.A.	7,703,888	0	4,000,000	0 0
	602	Adquisición de Medicamentos, Material Médico Quirúrgico, I	0			
22		Donaciones Externas	878,883,072	742,613,248	731,589,327	359,076,922 347,271,877
	127	Estados Unidos de Norteamérica	14,072,062			
	133	Japón	0	0	268,697	268,697 268,697
	141	Taiwan (República China Nacionalista)	137,024,551	7,652,731	56,977,910	22,306,584 22,304,865
	145	Agencia Española de Cooperación Internacional	10,695,565			
	147	Agencia Internacional del Japón	164,620	0	527,850	527,850 527,850
	148	Agencia Internacional para el Desarrollo	102,926,101	10,612,131	74,325,107	69,635,321 69,635,321
	167	Kredistantal Fur Wiederaufbau (Gobierno Alemán)	130,355,407	257,349,424	154,472,798	76,147,438 76,147,438
	171	Asociación Internacional de Fomento	203,545,770	296,140,518	156,517,752	30,514,197 18,840,246
	172	Banco Centroamericano de Integración Económica	50,023,100	0	12,537,900	12,316,800 12,316,800
	173	Banco Interamericano de Desarrollo	118,712,119	150,354,759	244,119,085	127,882,142 127,752,767
	176	Comunidad Económica Europea	91,379,240	8,503,685	15,286,094	14,921,759 14,921,759
	178	Fondo de Naciones Unidas para la Infancia	0	0	4,385,904	4,385,904 4,385,904
	183	Instituto Interamericano de Cooperación Agrícola	0			
	194	Programa de las Naciones Unidas para el Desarrollo	1,195,000			
	229	Donaciones Externas Varias	145,602			
	237	International Fund For Agricultural Development (FIDA)	7,498,781	12,000,000	12,000,000	0 0
	243	Comisión Centroamericana de Ambiente y Desarrollo	42,239			
	260	Agencia Andaluza de Coop. Internacional para el Desarrollo	8,870,285			
	263	Organismos Varios	1,964,055	0	0	0 0
	276	Banco Europeo de Inversiones (BEI)	0			
	278	Organismo Internacional Regional de Sanidad Agropecuaria	0	0	74,596	74,596 74,596
	348	USAID	0			
	449	Alto Comisionado de las Naciones Unidas para los Refugiados	268,573	0	95,634	95,634 95,634
23		Apoyo Presupuestario	500,954,360	0	88,234,333	43,498,033 40,123,892
	148	Agencia Internacional para el Desarrollo	349,260	0	423,129	423,126 423,126
	176	Comunidad Económica Europea	500,605,100	0	87,811,204	43,074,907 39,700,766
26		MDRI	2,344,487,946	2,185,119,413	2,185,119,413	2,124,092,266 1,986,615,448
	171	Asociación Internacional de Fomento	1,181,082,742	1,169,161,350	1,169,161,350	1,153,901,295 1,031,600,515
	173	Banco Interamericano de Desarrollo	1,054,068,823	1,015,958,063	1,015,958,063	970,190,971 955,014,933
	602	Adquisición de Medicamentos, Material Médico Quirúrgico, I	109,336,382			
27		Alivio de la Deuda - Club de París	390,658,333	315,282,558	350,661,091	318,572,765 296,327,358
	123	Canadá	4,551,750	4,777,492	4,777,492	4,777,492 4,777,492
	125	Dinamarca	1,462,237	1,548,750	1,548,750	1,548,750 1,548,750
	126	España	107,428,360	112,079,354	112,079,354	108,936,579 101,221,420
	127	Estados Unidos de Norteamérica	21,054,020	21,432,868	21,432,868	21,432,700 21,432,700
	129	Francia	7,626,227	11,659,361	47,037,894	18,970,182 18,970,182
	132	Italia	16,999,482	17,417,742	17,417,742	17,417,559 17,417,559
	133	Japón	66,831,395	67,946,732	67,946,732	67,069,245 52,538,996

Anexo 12. Egresos Totales de la Administración Central por Fuente y Organismo Financiador
Ejercicio Fiscal 2022

Código	Código		2021	2022			
		Descripción	Devengado	Aprobado	Vigente	Devengado	Pagado
	138	República Federal de Alemania	77,584,046	74,309,393	74,309,393	74,309,393	74,309,393
	208	Holanda	4,020,815	4,110,866	4,110,866	4,110,866	4,110,866
	602	Adquisición de Medicamentos, Material Médico Quirúrgico, I	83,100,000				
29		Alivio de la Deuda - HIPC		0	418,078,690	406,600,623	406,600,623
	180	Fondo Monetario Internacional		0	418,078,690	406,600,623	406,600,623
		Suma:	177,583,751,060	179,522,156,857	212,791,114,455	181,476,733,475	173,354,111,044

Anexo 13. Egresos Totales de la Administración Central por Finalidad y Función Ejercicio Fiscal 2022

Código	Código	Descripción	2021	2022		
			Devengado	Aprobado	Vigente	Devengado Pagado
1		SERVICIOS PUBLICOS GENERALES	71,476,487,205	79,103,484,047	100,653,667,075	75,900,924,446 74,748,968,963
	10	Servicio Legislativo	4,376,995,611	2,039,091,429	2,646,525,113	2,645,944,946 2,645,272,946
	20	Dirección Superior Ejecutiva	8,366,735,879	7,199,135,587	8,337,358,657	8,329,608,990 7,418,777,661
	30	Relaciones Exteriores	1,151,804,681	1,089,508,999	1,216,679,502	1,203,074,397 1,186,670,908
	50	Administración Fiscal	1,538,733,272	2,014,132,703	1,874,330,654	1,713,802,724 1,697,075,828
	60	Control de la Gestión Pública	349,481,607	118,949,592	188,008,105	149,270,320 146,932,578
	70	Intereses y gastos de la deuda pública	39,871,882,498	52,811,997,954	54,573,118,563	53,659,089,582 53,659,089,582
	90	Administración Gubernamental sin Discriminar	15,820,853,658	13,830,667,783	31,817,646,481	8,200,133,487 7,995,149,459
2		DEFENSA Y SEGURIDAD	23,237,717,141	24,126,845,407	25,683,552,220	25,335,825,017 25,135,544,510
	11	Defensa Militar	8,324,281,657	8,627,113,511	8,854,688,857	8,854,087,142 8,829,200,792
	12	Defensa Civil	509,735,645	504,176,717	550,731,786	549,970,742 548,544,845
	21	Servicio de Policía	6,690,206,538	6,878,627,221	8,296,956,303	8,050,900,135 8,024,236,824
	22	Servicio de Protección contra Incendios	402,569,153	428,103,438	386,583,025	374,994,001 374,952,271
	30	Sistema Penal	1,090,460,825	1,187,456,796	1,122,012,394	1,122,012,353 1,122,004,915
	40	Servicio Judicial	5,175,170,159	5,466,062,802	5,666,587,870	5,637,971,322 5,584,445,462
	90	Defensa y Seguridad sin Discriminar	1,045,293,165	1,035,304,922	805,991,985	745,889,323 652,159,401
3		ASUNTOS ECONOMICOS	14,110,721,348	12,196,985,245	22,205,134,496	18,905,537,052 18,057,111,906
	10	Energía y Combustible	1,595,342,207	197,827,061	10,762,925,636	9,328,750,258 9,296,494,603
	20	Minería	64,511,708	88,998,729	88,472,928	56,151,433 56,151,433
	30	Comunicaciones	273,194,493	279,713,649	258,207,288	258,207,142 257,440,285
	40	Transporte y Almacenaje	5,229,937,209	6,579,876,518	2,188,513,484	1,809,506,928 1,142,891,235
	51	Agricultura y Ganadería	3,966,980,612	3,873,937,797	5,912,989,092	4,547,759,183 4,492,469,456
	53	Acuicultura, Pesca y Caza	37,836,562	45,713,201	42,852,369	39,612,873 39,603,213
	60	Industria, Comercio y Turismo	1,288,305,729	384,853,699	830,032,132	827,728,937 777,841,369
	90	Servicios Económicos sin Discriminar	1,654,612,827	746,064,591	2,121,141,567	2,037,820,297 1,994,220,311
4		PROTECCION DEL MEDIO AMBIENTE	1,251,211,418	869,256,420	1,072,817,114	684,852,901 638,110,649
	13	Reducción de la Contaminación	12,622,741	14,546,088	11,982,702	11,982,685 11,982,685
	20	Protección de la Diversidad Biológica	38,977,894	130,087,126	111,296,084	71,017,924 25,260,759
	90	Protección del Medio Ambiente sin Discriminar	1,199,610,784	724,623,206	949,538,328	601,852,292 600,867,205
5		VIVIENDA Y SERVICIOS COMUNITARIOS	2,568,995,230	905,354,649	590,710,154	525,024,681 417,158,863
	10	Viviendas Sociales	1,745,711,546	436,500,647	267,918,822	267,918,800 175,406,098
	20	Urbanización y Desarrollo Comunitario	643,429,213	308,400,000	95,967,213	95,967,208 93,389,910
	30	Abastecimiento de Agua	149,589,083	160,454,002	165,436,038	161,138,673 148,362,856
	90	Vivienda y Servicios Comunitarios sin Discriminar	30,265,388	0	61,388,081	0 0
6		SERVICIOS DE SALUD	20,455,546,425	23,281,937,226	21,887,763,258	20,623,304,593 19,948,124,394
	10	Promoción y Prevención de la Salud	5,833,591,881	7,074,017,562	5,855,782,647	5,543,399,820 5,414,002,128
	20	Atención Médica Hospitalaria	9,179,288,067	9,036,579,592	9,291,827,143	8,362,312,372 8,131,872,550
	90	Servicios de Salud sin Discriminar	5,442,666,477	7,171,340,072	6,740,153,468	6,717,592,401 6,402,249,715
7		EDUCACION, INVESTIGACION, CULTURA Y ACTIVIDADES RECRE	33,997,482,870	33,951,061,944	35,411,618,393	35,218,431,587 30,413,869,053

**Anexo 13. Egresos Totales de la Administración Central por Finalidad y Función
Ejercicio Fiscal 2022**

Código	Código	Descripción	2021	2022			
			Devengado	Aprobado	Vigente	Devengado	Pagado
	11	Enseñanza Preescolar y Primaria	18,899,410,417	17,667,552,628	18,854,935,114	18,839,505,189	15,646,851,824
	12	Enseñanza Secundaria	7,722,899,007	8,155,197,018	7,856,907,881	7,856,841,593	6,739,811,121
	13	Formación Profesional	9,256,950	9,256,950	31,464,150	31,464,150	31,464,150
	14	Enseñanza Superior	16,747,164	20,000,000	3,571,665	3,571,662	3,571,662
	20	Ciencia y Tecnología	100,766,871	100,053,173	98,748,660	98,729,865	98,646,834
	30	Actividades Culturales	10,029,444	10,447,914	120,546,575	120,046,195	115,842,096
	40	Servicios de Radio y Televisión	22,433,248	40,000,000	25,435,894	25,435,879	25,145,879
	50	Actividades Deportivas y de Recreación		0	199,186,683	196,466,835	185,713,020
	90	Educación, Investigación, Cultura y Actividades Recreativas	7,215,939,768	7,948,554,261	8,220,821,771	8,046,370,219	7,566,822,468
8		PROTECCION SOCIAL	10,485,589,424	5,087,231,919	5,285,851,745	4,282,833,199	3,995,222,706
	10	Previsión y Asistencia Social	274,519,905	369,536,167	405,155,519	401,001,016	399,495,420
	20	Seguridad Social	21,074,505	13,404,937	6,196,333	6,196,328	6,168,575
	30	Trabajo	727,517,154	275,061,678	309,625,709	301,047,239	296,474,391
	90	Protección Social sin Discriminar	9,462,477,860	4,429,229,137	4,564,874,184	3,574,588,616	3,293,084,320
		TOTAL	177,583,751,060	179,522,156,857	212,791,114,455	181,476,733,475	173,354,111,044