



Gobierno de la República

República de Honduras

Secretaría de Finanzas

Rendición de Cuentas Sobre la Gestión de la Hacienda Pública

Ejercicio Fiscal 2022

Informe Administración Descentralizada



LIQUIDACIÓN DEL PRESUPUESTO GENERAL DE INGRESOS Y EGRESOS DE LA REPÚBLICA

ADMINISTRACIÓN DESCENTRALIZADA

Ejercicio Fiscal 2022

Tabla de Contenido

Introducción.....	6
1. Comportamiento Histórico de los Ingresos y Egresos de la Administración Descentralizada	7
1.1. Ingresos Totales Históricos	8
1.1. Egresos Totales Históricos	11
2. Aspectos Financieros del Presupuesto	13
2.1. Ahorro, Inversión y Financiamiento de la Administración Descentralizada	15
2.2. Resultado Económico.....	15
2.3. Resultado Financiero	15
3. Relación de Ingresos-Gastos de la Administración Descentralizada.....	16
Tabla 2. Resultado Presupuestario de la AD del Ejercicio Fiscal 2022.	16
3.1. Presupuesto de Ingresos de la Administración Descentralizada	17
3.1.1. <i>Ingresos Corrientes.....</i>	19
3.1.1.1. <i>Ingresos Tributarios</i>	21
3.1.1.2. <i>Ingresos No Tributarios</i>	22
3.1.1.3. <i>Contribuciones a la Seguridad Social</i>	24
3.1.1.4. <i>Contribuciones a Otros Sistemas</i>	25
3.1.1.5. <i>Venta de Bienes y Servicios del Gobierno General.....</i>	25
3.1.1.6. <i>Ingresos de Operación</i>	26
3.1.1.7. <i>Rentas de la Propiedad.....</i>	26
3.1.1.8. <i>Transferencias y Donaciones Corrientes</i>	27
3.1.2. <i>Ingresos de Capital</i>	28
3.1.3. <i>Fuentes de Financiamiento</i>	28
3.2. Presupuesto de Egresos de la Administración Descentralizada	29
3.2.1. <i>Egresos Corrientes</i>	31

3.2.2.	<i>Egresos de Capital</i>	33
3.2.3.	<i>Aplicaciones Financieras</i>	34
3.2.4.	<i>Presupuesto Total por Nivel Institucional</i>	35
3.2.5.	<i>Modificaciones Presupuestarias</i>	36
4.	Conclusiones	39
5.	Anexos	41

Índice de Gráficos

Gráfico 1. Evolución Histórica de la Ejecución de los Ingresos y Egresos de la AD entre los Ejercicios Fiscales 2012-2022.	7
Gráfico 2. Comportamiento Histórico de Ingresos Totales de la AD entre los Ejercicios Fiscales 2013-2022.	9
Gráfico 3. Comportamiento Histórico de los Ingresos Totales de la AD por Clasificación Económica entre los Ejercicios Fiscales 2013-2022.	10
Gráfico 4. <i>Comportamiento Histórico de los Egresos Totales de la AD entre los Ejercicios Fiscales 2013-2022.</i>	12
Gráfico 5. Egresos Totales de las Principales Instituciones de la AD del Ejercicio Fiscal 2012, 2016 y 2022.	13
Gráfico 6. Recaudación de los Ingresos Totales de la AD por Clasificación Económica del Ejercicio Fiscal 2022.	18
Gráfico 7. Comparativa de Ingresos Totales de la AD por Clasificación Económica y Etapas (Presupuesto Vigente y Recaudado) en el Ejercicio Fiscal 2022.	19
Gráfico 8. Recaudación de Ingresos Corrientes de la AD por Tipo del Ejercicio Fiscal 2022.	21
Gráfico 9. Ingresos Tributarios de la AD por Clase del Ejercicio Fiscal 2022.	22
Gráfico 10. Ingresos no Tributarios de la AD por Clase del Ejercicio Fiscal 2022.	23
Gráfico 11. Ejecución de los Egresos Totales de la AD por Clasificación Económica del Ejercicio Fiscal 2022.	30
Gráfico 12. Comparativa de Egresos Totales de la AD por Clasificación Económica y Etapas (Presupuesto Vigente y Recaudado) en el Ejercicio Fiscal 2022.	31
Gráfico 13. Ejecución de Gasto Corriente de la AD por Sub-Grupo del Ejercicio Fiscal 2022.	32
Gráfico 14. Ejecución de Gasto Capital de la AD por Sub-Grupo del Ejercicio Fiscal 2022.	33
Gráfico 15. Ejecución de Aplicaciones Financieras de la AD por Sub-Grupo del Ejercicio Fiscal 2022.	35

Índice de Tablas

Tabla 1. Cuenta Ahorro, Inversión y Financiamiento de la AD del Ejercicio Fiscal 2022.	15
Tabla 2. Resultado Presupuestario de la AD del Ejercicio Fiscal 2022.	16
Tabla 3. Ingresos Totales de la AD del Ejercicio Fiscal 2022.	17
Tabla 4. Ingresos Corrientes de la AD del Ejercicio Fiscal 2022.	20
Tabla 5. Ingresos Tributarios de la AD del Ejercicio Fiscal 2022.	22
Tabla 6. Ingresos No Tributarios de la AD del Ejercicio Fiscal 2022.	23
Tabla 7. Contribuciones a la Seguridad Social de la AD del Ejercicio Fiscal 2022.	24
Tabla 8.. Contribuciones a Otros Sistemas de la AD del Ejercicio Fiscal 2022.	25
Tabla 9. Venta de Bienes y Servicios del Gobierno General de la AD del Ejercicio Fiscal 2022.	26
Tabla 10. Ingresos de Operación de la AD del Ejercicio Fiscal 2022.	26
Tabla 11. Rentas de la Propiedad de la AD del Ejercicio Fiscal 2022.	27
Tabla 12. Transferencias y Donaciones Corrientes de la AD del Ejercicio Fiscal 2022.	27
Tabla 13. Ingresos de Capital de la AD del Ejercicio Fiscal 2022.	28
Tabla 14. Fuentes de Financiamiento de la AD del Ejercicio Fiscal 2022.	29
Tabla 15. Obtención de Préstamos del Ejercicio Fiscal 2022.	¡Error! Marcador no definido.
Tabla 16. Egresos Totales de la AD del Ejercicio Fiscal 2022.	30
Tabla 17. Egresos Corrientes de la AD del Ejercicio Fiscal 2022.	31
Tabla 18. Egresos de Capital de la AD del Ejercicio Fiscal 2022.	33
Tabla 19. Egresos por Aplicaciones Financieras de la AD del Ejercicio Fiscal 2022.	34
Tabla 20. Egresos por Nivel Institucional de la AD del Ejercicio Fiscal 2022.	35
Tabla 21. Egresos por Fuentes de la AD del Ejercicio Fiscal 2022.	36
Tabla 22. Modificación por Nivel Institucional de la AD del Ejercicio 2022.	37
Tabla 23. Modificaciones por Fuente del Ejercicio Fiscal 2022.	38

Índice de Anexos

Anexo 1. Cuenta Ahorro Inversión Financiamiento de la AD (Total Fuentes) del Ejercicio Fiscal 2022
Anexo 2. Resultados Presupuestarios de la AD del Ejercicio Fiscal 2022.
Anexo 3. Programación y Recaudación de los Ingresos por Rubro del Ejercicio Fiscal 2022.
Anexo 4. Egresos Totales de la AD por Clasificación Económica (Fondos Totales) del Ejercicio Fiscal 2022.
Anexo 4.1. Egresos Totales de la AD por Clasificación Económica (Fondos Nacionales) del Ejercicio Fiscal 2022.
Anexo 4.2. Egresos Totales de la AD por Clasificación Económica (Fondos Externos) del Ejercicio Fiscal 2022.
Anexo 5. Egresos Totales de la AD por Institución con respecto a los Fondos Totales del Ejercicio Fiscal 2022.
Anexo 5.1. Egresos Totales de la AD por Institución con respecto a los Fondos Nacionales del Ejercicio Fiscal 2022.

Anexo 5.2. Egresos Totales de la AD por Institución con respecto a los Fondos Externos del Ejercicio Fiscal 2022.

Anexo 6. Egresos Totales de la AD por Fuente y Organismo Financiador del Ejercicio Fiscal 2022.

Anexo 7. Egresos Totales de la AD por Finalidad y Función del Ejercicio Fiscal 2022.

Anexo 8. Modificaciones de las Instituciones de la AD del Ejercicio Fiscal 2022.

Anexo 9. Modificaciones de la AD por Fuente y Organismo del Ejercicio Fiscal 2022.

Anexo 10. Tipos de Modificaciones del Ejercicio Fiscal 2022.

LIQUIDACIÓN DEL PRESUPUESTO GENERAL DE INGRESOS Y EGRESOS DE LA REPÚBLICA

ADMINISTRACIÓN DESCENTRALIZADA Ejercicio Fiscal 2022

Introducción

La Secretaría de Estado en el Despacho de Finanzas (SEFIN), en cumplimiento a lo dispuesto en el Artículo 53 de la Ley Orgánica del Presupuesto, ha elaborado el Informe de Liquidación del Presupuesto de Ingresos y Egresos de las Instituciones Descentralizadas, correspondiente al Ejercicio Fiscal 2022.

El informe incluye tres apartados que comprenden información relacionada al comportamiento de los ingresos y egresos para el periodo 2012 – 2022, aspectos financieros del presupuesto (ingresos, egresos y modificaciones presupuestarias), se realiza el comparativo a nivel del presupuesto vigente y recaudado en el caso de los ingresos y del presupuesto vigente y devengado en el apartado de los egresos; y se presentan las correspondientes conclusiones. El Presupuesto vigente, corresponde al aprobado por el Congreso Nacional más Decreto Legislativo N° 30-2022, publicado en el Diario Oficial La Gaceta el 8 de abril 2022.

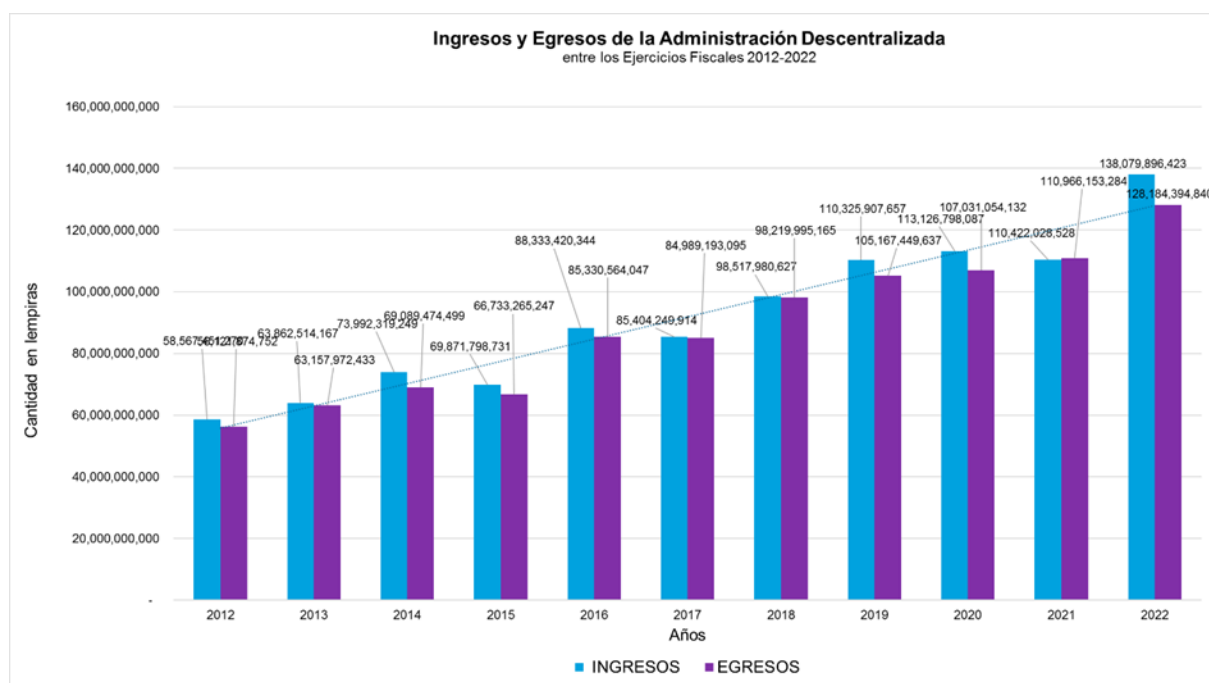
El Informe de Liquidación incluye cifras del presupuesto en los diferentes momentos; en los ingresos, el recaudado y percibido y en el egreso, devengado y pagado.

La fuente de información para el análisis y elaboración de este documento proviene de los datos registrados por las Instituciones de la Administración Descentralizada, en el Sistema de Administración Financiera Integrada (SIAFI).

1. Comportamiento Histórico de los Ingresos y Egresos de la Administración Descentralizada

En este apartado se muestra el comportamiento histórico de la ejecución de los Ingresos y Egresos realizada por la Administración Descentralizada (AD), correspondientes al ejercicio fiscal 2012 – 2022 (ver gráfico 1).

Gráfico 1. Evolución Histórica de la Ejecución de los Ingresos y Egresos de la AD entre los Ejercicios Fiscales 2012-2022.



Fuente: SIAFI.

Como se muestra en el gráfico anterior, las finanzas públicas de la Administración Descentralizada reflejaron un deterioro, en los periodos 2017, 2018 y 2021, alcanzando el punto más alto en el último periodo antes mencionado.

Otros aspectos a considerar es que el resultado del 2015 en parte se debió al trabajo de fiscalización realizado por la oficina recaudadora de impuestos, el cobro del 1.5% del Impuesto sobre la Renta (ISR) aprobado en la Ley de Ordenamiento de las Finanzas Públicas, Control de las Exoneraciones y Medidas Anti evasión (Decreto 278-2013), el impacto del sistema de facturación electrónica que obliga a todos los contribuyentes (personas naturales o jurídicas) a suscribirse a la base de datos de la entidad recaudadora y cumplir con sus obligaciones tributarias, y el significativo incremento en la recaudación del Aporte Atención Programas Sociales y Conservación Patrimonio Vial impuestos derivados del petróleo siendo este el segundo rubro impositivos con mayor recaudación para el fisco nacional.

En los años 2016 a 2019 se observó el cumplimiento de las reglas fiscales y en específico lo concerniente a las metas de déficit del sector público no financiero del cual la administración descentralizada es parte y la tasa de crecimiento anual del gasto corriente; durante 2020 se aplicaron tres decretos con respecto a la activación y modificación de la cláusula de excepción en las reglas macro fiscales de la LRF debido a la emergencia sanitaria que tuvo como efecto una caída en la recaudación de impuestos y mayores gastos.

Asimismo, el año 2017 refleja superávit presupuestario que corresponde a la recaudación del Bono Soberano (16,495,027,688 Lempiras) obtenidos a través de The Bank of New York Mellon, destinado a financiar el déficit de la ENEE según Decreto Legislativo No.164-2016; cabe mencionar que la ejecución del gasto por este concepto se reportó en el 2016. En 2018 y 2019 se presenta superávit presupuestario de 4,271,435,233 y 2,049,787,156 Lempiras respectivamente por un adecuado control de los fondos nacionales como parte de una disciplina fiscal.

Para el 2020 se registró un incremento de 2.1% (2,155,861,243 Lempiras) en comparación al 2019 situación que obedeció a cierre de la economía por la emergencia sanitaria y los embates de la naturaleza con los huracanes ETA e IOTA; las cifras registradas en el cierre 2021 muestran una mejoría. En los años 2020 en comparación al 2021 entre los cuales se registró un incremento del 3.7%, derivados de una mayor actividad financiera mediante el otorgamiento de préstamos a corto y largo plazo además de la obtención de títulos valores, incidiendo en mayor proporción la inversión realizada por el Instituto Nacional de Previsión del Magisterio (INPREMA), Banco Hondureño para la Producción y la Vivienda (BANHPROVI) e Instituto Nacional de Jubilaciones y Pensiones de los Empleados y Funcionarios del Poder Ejecutivo (INJUPEMP), similar comportamiento se observa en Materiales y Suministros, igual que los requerimientos de las Instituciones para el normal funcionamiento institucional.

En el 2021 los ingresos totales recaudados por la AD sumaron 110,422,028,528 Lempiras y por su parte los gasto totales ejecutados ascendieron a 110,966,153,284 Lempiras (mostrando un déficit presupuestario de 544,124,756,000 Lempiras), como se explicará más adelante estos valores son el efecto de la política fiscal adoptada por el Gobierno de la Administración anterior, para afrontar la contracción de la actividad económica, la emergencia sanitaria y humanitaria producto de la pandemia COVID-19 y de las tormentas Eta e Iota.

Para el 2022 los ingresos se vieron afectados especialmente en lo referente a fuentes de financiamiento provocado por una baja en los rubros Venta de Títulos y Valores con 3,382,931,729 (31.9%), Recuperación de Préstamos a Corto Plazo 8,520,609,085 (77.0%), esto en contraste con el año 2021.

Los gastos se vieron afectados en el periodo 2022 por el Servicio de la Deuda Pública la cual se incrementó en 3,251,008,507 (77.8%), y Transferencias y Donaciones 3,547,016,477 (20.5%), en relación con el año 2021.

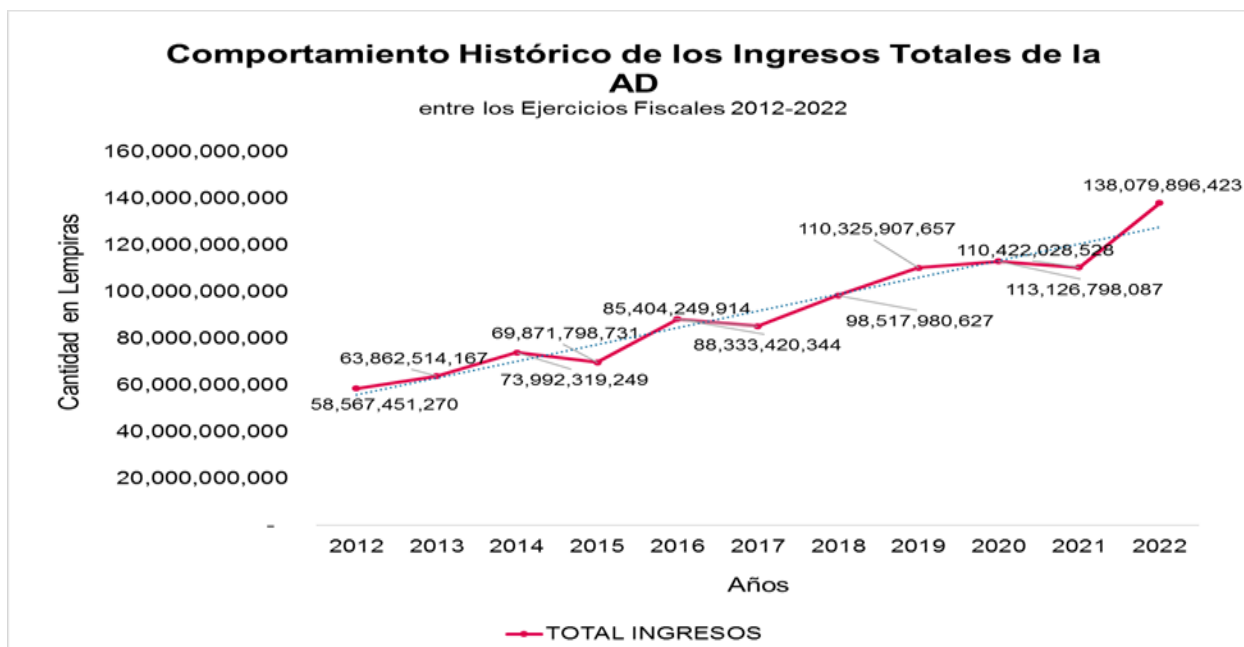
En el 2022 los ingresos totales recaudados por la AD sumaron 138,079,896,424 Lempiras y por su parte los gastos totales ejecutados ascendieron a 128,184,394,840 Lempiras mostrando un ahorro presupuestario de 9,895,501,584 lempiras (7.2%), resultado del aumento en los Ingresos de Operación y Rentas de la Propiedad con 10,542,370,169 y 2,362,037,693, respectivamente.

Ingresos Totales Históricos

La Administración Descentralizada desarrolla diversidad de funciones que le permiten generar ingresos procedentes de diferentes actividades, en las que se destacan la venta de bienes y servicios realizados por las Empresas Públicas, las Contribuciones a la Seguridad Social generados por los Institutos de Previsión y Seguridad Social, ingresos por Rentas de la Propiedad correspondientes a intereses generados por depósitos, préstamos e inversiones en títulos y valores, realizadas principalmente por los Institutos Públicos de Previsión y Seguridad Social e Instituciones Financieras; así como las transferencias que reciben los Institutos Públicos y Universidades por parte de la Administración Central para su funcionamiento; asimismo se consideran los ingresos de capital registrados en transferencias de capital de la Administración Central y del Sector Externo para el financiamiento del programa de inversión y adquisición de equipo; y la Inversión Financiera que incluye la venta de títulos valores y recuperación de préstamos, producto de las inversiones realizadas por los Institutos de Previsión Social e Instituciones Financieras, y el endeudamiento y obtención de préstamos suscritos por las Empresas Públicas.

Los ingresos totales recaudados en el Ejercicio Fiscal 2022 ascendieron a 138,079,896,424 Lempiras monto superior en 20.0% (27,657,867,895 Lempiras) con respecto a la recaudación del periodo 2021 (110,422,028,528 Lempiras), derivado principalmente del comportamiento creciente en ingreso de operación de financiamiento y rentas de la propiedad siendo los más significativos en términos absolutos (ver gráfico 2).

Gráfico 2. Comportamiento Histórico de Ingresos Totales de la AD entre los Ejercicios Fiscales 2013-2022.

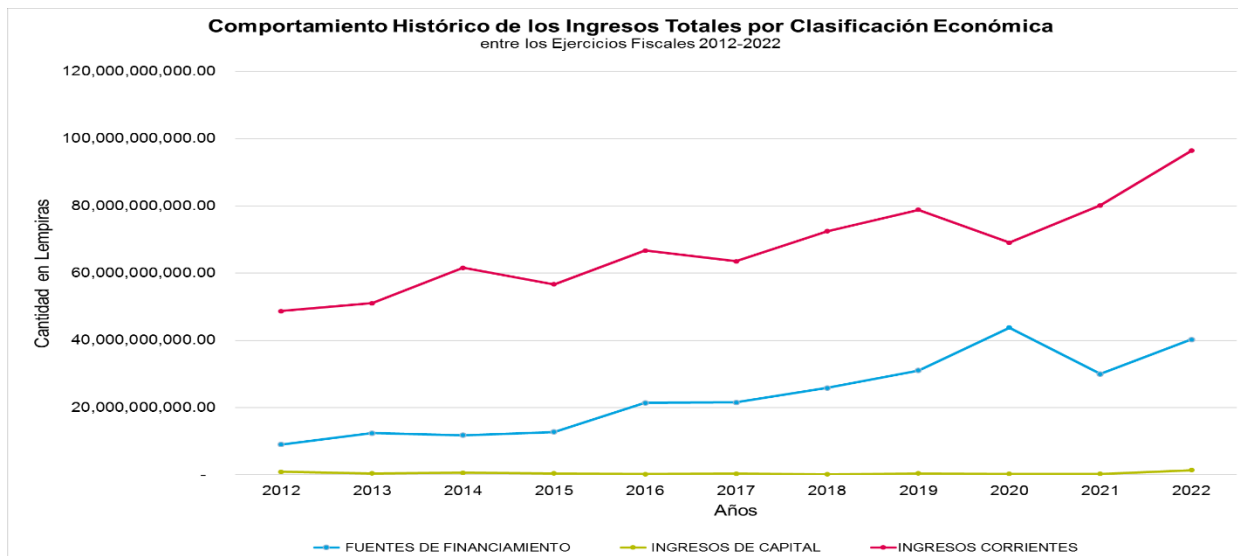


Fuente: SIAFI.

Del total de ingresos recaudados en el periodo 2022, y según la clasificación económica, los más representativos corresponden a los ingresos corrientes con una recaudación de 96,445,155,437 Lempiras monto que supera en un 20.4% (16,309,181,065 Lempiras) la recaudación del año 2021 80,135,974,372 Lempiras derivado del registro de mayores percepciones de ingresos en los rubros de Rentas de la Propiedad y Contribuciones a la Seguridad Social, Ingresos de Operación, mostrando una mejora en dichos ingresos, posterior a la reactivación de la economía post pandemia Covid-19.

Los ingresos corrientes 2022 ascendieron a 96,445,155,437 Lempiras, internamente se destacan los ingresos de operación con un monto de 40,551,773,788 Lempiras, reflejando un incremento del 35.1% (10,542,370,169 Lempiras) respecto a la recaudación del año 2021 (30,009,403,619 Lempiras) producto del incremento en la venta bruta de servicios de las empresas públicas debido a la apertura de la economía post Covid 19; las rentas de la propiedad con un monto de 18,031,250,114 Lempiras, monto superior en 13.1% (2,362,037,693 Lempiras) con respecto a lo recaudado en el año 2021 (15,669,212,421 Lempiras) derivado del aumento en la recaudación del rubro Intereses por Depósitos seguido por las contribuciones a la seguridad social con 24,500,206,462 Lempiras monto superior en 7.9% (1,943,481,965 Lempiras) con relación a la recaudación del periodo 2021 (22,556,724,497 Lempiras), producto de un incremento en las contribuciones del sector público al Sistema de Jubilaciones y Pensiones, derivado de la reactivación de la economía post pandemia 2019, especialmente en el sector público, (ver gráfico 3).

Gráfico 3. Comportamiento Histórico de los Ingresos Totales de la AD por Clasificación Económica entre los Ejercicios Fiscales 2013-2022.



Fuente: SIAFI.

Los Ingresos de Capital al 2022 registran una recaudación de 1,379,368,459 Lempiras, reflejando un incremento de más del 100.0%, (1,085,005,873 Lempiras) con relación al 2021 (294,362,586 lempiras), obedeciendo principalmente a incremento en las Transferencias y Donaciones de Capital del Gobierno General.

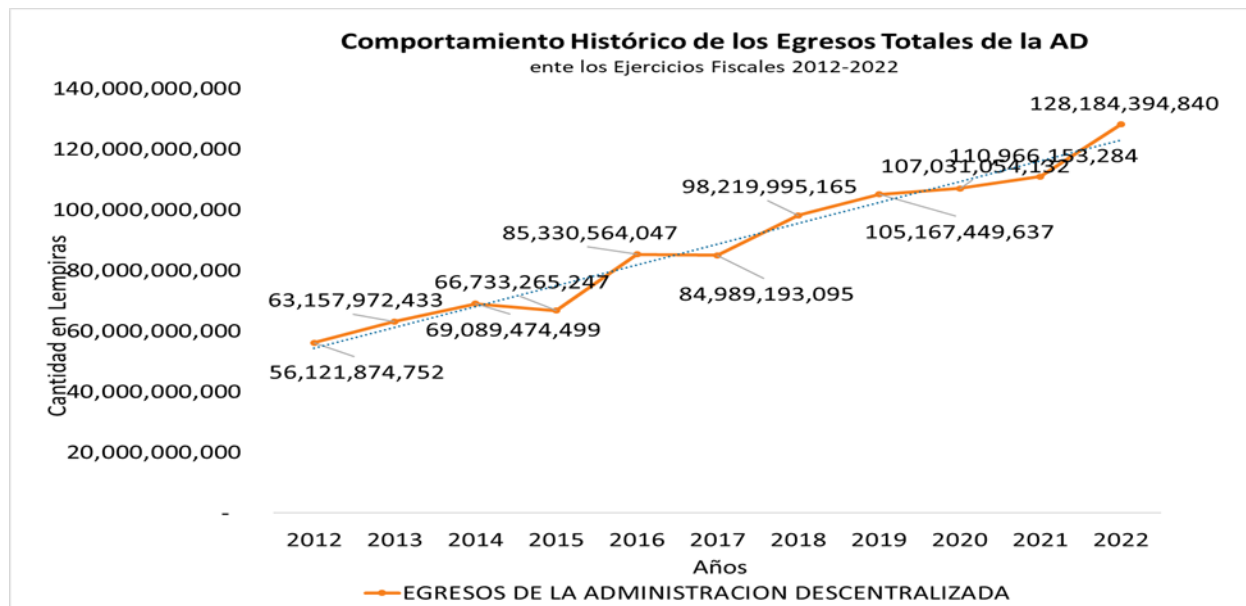
En 2017 las cuentas públicas alcanzaron un nivel de endeudamiento del 47.7% del PIB, debido a mayor colocación de títulos de deuda pública, cuyos fondos fueron reasignados a la Empresa Nacional de Energía Eléctrica (ENEE). Para 2020 el saldo de la deuda pública alcanzó un nivel de endeudamiento del 60.4% con relación al PIB.

Para 2022 se refleja una disminución en los niveles de endeudamiento público, debido a que no hubo una Colocación de Títulos y Valores a Largo.

1.1. Egresos Totales Históricos

Históricamente las principales partidas de gastos corresponden a la remuneración de salarios, prestaciones sociales, adquisición de bienes y servicios, amortización de la deuda pública y en menor proporción a la inversión capitalizable y financiera (ver gráfico 4).

Gráfico 4. Comportamiento Histórico de los Egresos Totales de la AD entre los Ejercicios Fiscales 2012-2022.



Fuente: SIAFI.

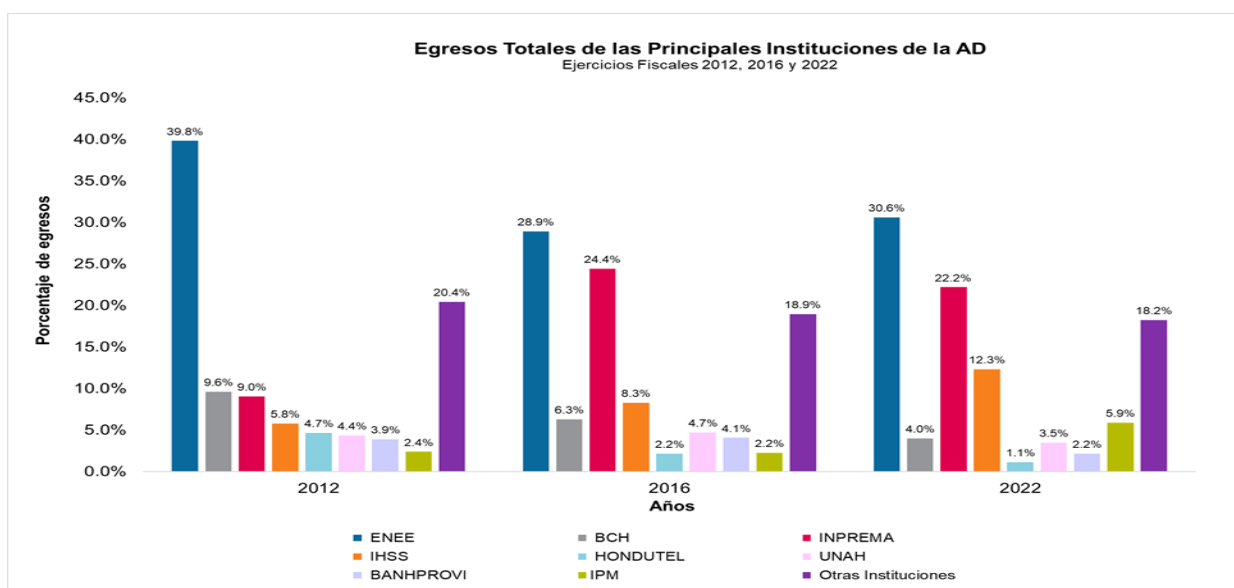
Para el periodo 2012-2014 los egresos observan un comportamiento ascendente, de manera constante, contrariamente una disminución en los periodos 2014-2015, del 2015 al 2016 los egresos reflejaron un incremento significativo de 18,597,298 (27.9%, debido al crecimiento de los gastos operativos; alcanzando su punto más alto en el 2022.

Cabe mencionar que los gastos para el año 2020 registraron un ascenso de 2.1% (2,155,861,243 Lempiras) en comparación al 2019 situación que obedeció a cierre de la economía por la emergencia sanitaria y los embates de la naturaleza con los huracanes ETA e IOTA; las cifras registradas en el cierre 2021 muestran una mejoría. En los años 2020 en comparación al 2021 entre los cuales se registró un incremento del 3.7%, derivados de una mayor actividad financiera mediante el otorgamiento de préstamos a corto y largo plazo, además de la obtención de títulos valores, incidiendo en mayor proporción la inversión realizada por el Instituto Nacional de Previsión del Magisterio (INPREMA), Banco Hondureño para la Producción y la Vivienda (BANHPROVI) e Instituto Nacional de Jubilaciones y Pensiones de los Empleados y Funcionarios del Poder Ejecutivo (INJUPEMP), similar comportamiento se observa en Materiales y Suministros, igual que los requerimientos de las Instituciones para el normal funcionamiento institucional.

Para el 2022 la ejecución de los gastos reflejó un incremento de 17,218,241,556 lempiras (15.5%), en comparación al periodo anterior, a causa de la reactivación de la economía

nacional. En el año 2022 la ejecución total del sector descentralizado se muestra más representativa en instituciones como la Empresa Nacional de Energía Eléctrica con 32.7%, el Instituto Nacional de Previsión del Magisterio (INPREMA) con 22.2%, el Instituto Hondureño de Seguridad Social (IHSS) que representa 12.3% de los gastos totales, de las Instituciones Financieras se destaca el Banco Central de Honduras (BCH) con un porcentaje de 4.0%; del sector educación sobresale la Universidad Nacional Autónoma de Honduras (UNAH) 3.5% y el 25.3% restante corresponde a la ejecución del resto de instituciones del Sector Descentralizado (ver gráfico 5).

Gráfico 5. Egresos Totales de las Principales Instituciones de la AD del Ejercicio Fiscal 2012, 2016 y 2022.



Fuente: SIAFI.

2. Aspectos Financieros del Presupuesto

Con base a cifras del presupuesto aprobado 2022, se proyectó un ahorro de 9,573,833,013 Lempiras, un superávit de 7,340,450,571 Lempiras, disminución de la inversión financiera de 26,162,571,927 Lempiras sin considerar endeudamiento público. Sin embargo, si hacemos un comparativo con relación al presupuesto vigente se muestra un resultado económico de 11,524,813,731 Lempiras, producto del efecto neto de las modificaciones presupuestarias que incrementaron el presupuesto de ingresos corrientes en 9,643,523,650 Lempiras destacándose la incorporación de fondos a Contribución a la Seguridad Social para financiar a los jubilados y pensionados del Instituto de Previsión Militar (IPM), Instituto de Previsión Social de los Empleados de la Universidad Nacional Autónoma de Honduras (INPREUNAH) para honrar los compromisos de pago de prestaciones laborales

Asimismo, los gastos corrientes se incrementaron en 7,692,542,932 Lempiras, incidiendo mayormente los gastos por Transferencias y Donaciones Corrientes, Transferencias Corrientes al Sector Privado donde se registra el cumplimiento con el compromiso de los jubilados y pensionados del Instituto Nacional de Previsión del Magisterio (INPREMA), seguido de las Transferencias Corrientes al sector Público.

El presupuesto de recursos de capital fue incrementado, producto de las incorporaciones presupuestarias realizadas en la Empresa Nacional de Energía Eléctrica (ENEE) por transferencias de capital con un aumento de 1,515,318,725 Lempiras, el Banco Nacional de Desarrollo Agrícola (BANADESA) por un monto de 948,500,000 Lempiras, el Instituto Nacional Agrario (INA) por un monto de 50,500,000 Lempiras, la Empresa Hondureña de Telecomunicaciones (HONDUTEL) por un monto de 36,400,000 Lempiras y otras instituciones por un monto de 89,951,390 Lempiras; estimando así un resultado financiero de 2,640,670,115 Lempiras en el presupuesto vigente.

Al cierre del ejercicio fiscal 2022 se recaudaron 96,445,155,437 Lempiras en ingresos corrientes destacándose los ingresos de operación incidiendo mayormente la venta de servicios, contribuciones a la seguridad social y la Renta de la Propiedad; se realizaron gastos corrientes por 84,529,493,790 Lempiras, siendo los más relevantes el Uso de Bienes y Servicios, las Transferencias Corrientes al sector privado y la Remuneración a los empleados resultando al final del periodo un ahorro de 11,915,661,647 Lempiras, producto de mayor captación de ingresos corrientes con relación a las erogaciones de gastos corrientes.

Los recursos de capital ascendieron a 1,379,368,459 Lempiras, conformado por recursos propios de capital (venta de Inmuebles) con una recaudación 949,164 Lempiras y transferencias y donaciones de capital por 1,378,419,295 Lempiras, reflejando un incremento de más del 100% (1,085,241,484 Lempiras) con relación al monto ejecutado en 2021 debido a la mejora en este tipo de ingresos; en gastos de capital se ejecutaron 1,876,193,250 Lempiras, equivalentes a 29.7% con respecto al presupuesto vigente, reflejando una disminución en la ejecución de 3.5% (65,714,704 Lempiras) con relación al año 2021.

Al final del periodo se obtuvo un superávit presupuestario de 11,418,836,857 Lempiras, orientado a las aplicaciones financieras, la disminución de la inversión financiera ascendió 33,868,172,637 Lempiras destacándose la recuperación de préstamos de corto plazo y la obtención de préstamos por 6,387,199,890 Lempiras de los cuales el 96.1% fue para la Empresa Hondureña de Energía Eléctrica (ENEE) y el 3.9% fue contraído por la Empresa Hondureña de Telecomunicaciones (HONDUTEL); obteniendo al final del periodo fuentes totales por 32,465,224,260 Lempiras, orientando 39,751,913,227 Lempiras a la inversión financiera, la cual incluye la inversión en títulos valores,

préstamos y fideicomisos; incremento de caja y bancos originado de mayores ingresos con relación a los gastos del periodo, y la amortización de la Deuda Pública alcanzó un monto de 2,026,794,574 Lempiras debido a los compromisos adquiridos en el servicio de la deuda pública interna y externa (*ver tabla 1*).

2.1. Ahorro, Inversión y Financiamiento de la Administración Descentralizada

Tabla 1. Cuenta Ahorro, Inversión y Financiamiento de la AD del Ejercicio Fiscal 2022.

Descripción	Aprobado	Vigente	Devengado
CUENTA CORRIENTE			
Ingresos Corrientes	97,170,817,213	106,814,340,863	96,445,155,437
Gastos Corrientes	87,596,984,200	95,289,527,132	84,529,493,790
Resultado Económico:(Ahorro/Desahorro)	9,573,833,013	11,524,813,731	11,915,661,647
CUENTA CAPITAL			
Recursos De Capital	2,211,436,607	4,858,106,722	1,379,368,459
Gastos De Capital	4,444,819,049	6,314,957,945	1,876,193,250
Resultado Financiero:(Déficit/Superávit)	7,340,450,571	10,067,962,508	11,418,836,857
CUENTA DE FINANCIAMIENTO			
Disminucion de Otros Pasivos	-	-	-7,790,148,267
Disminucion de la Inversion Financiera	26,162,571,927	41,618,159,457	33,868,172,637
Endeudamiento Publico	0	0	0
Obtención de Prestamos	3,166,620,469	3,166,620,469	6,387,199,890
Total Fuentes	29,329,192,396	44,784,779,926	32,465,224,260
APLICACIONES FINANCIERAS			
Inversión Financiera	34,873,676,132	52,726,421,869	39,751,913,227
Incremento de Caja y Bancos	0	0	2,105,353,317
Amortizaciones Deuda y Disminución de Otros Pasiv	1,795,966,835	2,126,320,565	2,026,794,574
<i>Financiamiento neto</i>	-7,340,450,571	-10,067,962,508	-11,418,836,857
Total Usos de Fondos	29,329,192,396	44,784,779,926	32,465,224,260

Fuente: SIAFI.

2.2. Resultado Económico

Con los ingresos y gastos corrientes ejecutados al cierre del 2022 se muestra un ahorro en cuenta corriente de 11,915,661,647 Lempiras, dicho resultado se basa en la recuperación satisfactoria a nivel de ingresos de operación, contribuciones a la seguridad social, rentas de la propiedad entre otros ingresos. Estos fueron suficiente para financiar en su totalidad el aumento de los Gastos Corrientes realizados al cierre del 2022.

2.3. Resultado Financiero

Del ahorro en cuenta corriente (11,915,661,647 Lempiras) más la recaudación de Recursos de Capital menos los Gastos de Capital, las cuentas públicas de la AD generaron un superávit financiero de 11,418,836,857 Lempiras al cierre del 2022, (Anexo

No.1), dicha información nos facilita la toma de decisiones a futuro ya que nos muestra que los ingresos y los gastos públicos fueron cubiertos satisfactoriamente. (ver anexo 1).

3. Relación de Ingresos-Gastos de la Administración Descentralizada

Tabla 2. Resultado Presupuestario de la AD del Ejercicio Fiscal 2022.

	FONDOS NACIONALES			FONDOS EXTERNOS			TOTAL		
	2021	2022	Diferencia	2021	2022	Diferencia	2021	2022	Diferencia
INGRESOS	109,000,840,400	135,249,735,055	26,248,894,655	1,421,188,129	2,830,161,369	1,408,973,240	110,422,028,529	138,079,896,424	27,657,867,895
Corrientes	78,714,786,244	93,614,994,068	14,900,207,825	1,421,188,129	2,830,161,369	1,408,973,240	80,135,974,373	96,445,155,437	16,309,181,065
Recursos de Capital	294,362,586	1,379,368,459	1,085,005,874	0	0	0	294,362,586	1,379,368,459	1,085,005,874
Fuentes Financieras	29,991,691,571	40,255,372,527	10,263,680,956	0	0	0	29,991,691,571	40,255,372,527	10,263,680,956
EGRESOS	109,203,719,976	127,459,586,788	18,255,866,812	1,762,433,308	724,808,052	-1,037,625,256	110,966,153,284	128,184,394,840	17,218,241,556
Corrientes	75,151,220,036	84,486,867,886	9,335,647,850	454,266,911	42,625,904	-411,641,007	75,605,486,947	84,529,493,790	8,924,006,843
De Capital	1,479,654,557	1,194,011,102	-285,643,455	462,253,397	682,182,148	219,928,751	1,941,907,954	1,876,193,250	-65,714,704
Aplicaciones Financieras	32,572,845,383	41,778,707,800	9,205,862,417	845,913,000	0	-845,913,000	33,418,758,383	41,778,707,800	8,359,949,417
RESULTADO PRESUPUESTARIO	-202,879,576	7,790,148,267	7,993,027,843	-341,245,179	2,105,353,317	2,446,598,496	-544,124,755	9,895,501,584	10,439,626,338

Fuente: SIAFI.

El cuadro anterior muestra el comportamiento de los ingresos totales captados en el ejercicio fiscal 2022 ascendiendo a un total de 138,079,896,424 Lempiras y conforme a la actividad económica que realiza el sector corresponden el 69.8% a Ingresos Corrientes procedentes principalmente de Ingresos de Operación, Contribuciones a la Seguridad Social y Rentas de la Propiedad; el 29.2% corresponde a las Fuentes Financieras que comprenden la obtención de Activos Financieros, Títulos de Deuda y Préstamos; el restante 1.0% a Recursos de Capital procedentes principalmente de transferencias de capital de la Administración Central y Recursos Propios de Capital.

Los ingresos captados en el 2022 muestran un incremento del 25.0% (27,657,867,895 Lempiras), con relación al 2021, variación influenciada principalmente por la actividad económica de Ingresos Corrientes con un incremento del 59.0% (16,309,181,065 Lempiras); Fuentes Financieras con un 37.1% (10,263,680,956 Lempiras) y por último Recursos de Capital representando el 3.9% (1,085,005,874). (Ver anexo 2).

La clasificación del ingreso por tipo de fuente nos muestra que durante el periodo 2022 del total recaudó el 98.0% (135,249,735,055 Lempiras) corresponde a Fondos Nacionales, generados a través de los Ingresos de Operación, Contribuciones a la Seguridad Social y Rentas de la Propiedad, entre los más representativos; el restante 2.0% (2,830,161,369 Lempiras) corresponde a Fondos Externos por Rentas de la Propiedad y Transferencias, Subsidios y Donaciones.

Ingresos por Tipo de Fondos



Egresos por Tipo de Fondos



A nivel del gasto por tipo de fuente, el 99.4% (127,459,586,788 Lempiras) del gasto devengado en el Sector Descentralizado se financió con Fondos Nacionales y el restante 0.6% (724,808,052 Lempiras) de Fondos Externos. Estos recursos fueron orientados para Gastos Corrientes, Gastos de Capital y Aplicaciones Financieras.

3.1. Presupuesto de Ingresos de la Administración Descentralizada

El Presupuesto de ingresos aprobado ascendió a 128,711,446,216 Lempiras y modificado en un monto de 27,745,781,295 Lempiras, finalizando el ejercicio fiscal con un presupuesto vigente de 156,457,227,511 Lempiras (Ver Anexo No.10 Administración Descentralizada Tipos de Modificaciones). (ver tabla 3).

Tabla 3. Ingresos Totales de la AD del Ejercicio Fiscal 2022.

Descripción	Aprobado	Vigente	Recaudado	Percibido	% de Recaudación
Ingresos Corrientes	97,170,817,213	106,814,340,863	96,445,155,437	96,445,155,437	90.3
Ingresos de capital	2,211,436,607	4,858,106,722	1,379,368,459	1,379,368,459	28.4
Fuentes de Financiamiento	29,329,192,396	44,784,779,926	40,255,372,527	40,255,372,527	89.9
TOTAL GENERAL	128,711,446,216	156,457,227,511	138,079,896,423	138,079,896,423	88.3

Fuente: SIAFI.

Al cierre del Ejercicio Fiscal 2022 se alcanzó una recaudación de 138,079,896,423 Lempiras, según Cuadro Anexo No. 2, representando el 88.3% con relación al presupuesto vigente, dentro de este monto se destacan los Ingresos Corrientes con 96,445,155,437 Lempiras, los que representan el 90.3% del presupuesto vigente.

Destacándose los ingresos de operación (40,551,773,788 Lempiras) representando el 96.8% del presupuesto vigente, sobresaliendo la Venta Bruta de Servicios (36,887,181,352 Lempiras), destacándose la Venta de Servicios de energía eléctrica con 34,010,047,671 Lempiras e Ingresos de Instituciones Financieras (3,003,990,909 Lempiras) cifra que sobrepaso el presupuesto vigente en 27.1%, sobresaliendo los ingresos por Intereses de Préstamos Comisiones por Servicios Cambiarios y Comisiones por Servicios Bancarios.

Los Ingresos de Capital ascendieron a 1,379,368,459 Lempiras equivalentes a 28.4% con relación al presupuesto vigente, influyendo en la baja ejecución la reducción aplicada en las transferencias debido a la priorización de los recursos públicos.

En Fuentes de Financiamiento se registra un total de 40,255,372,527 Lempiras, representando el 89.9% del presupuesto vigente captación destacándose la Recuperación de Préstamos de Corto y Largo Plazo (*ver gráfico 7*) (*ver Anexo 3*).

Gráfico 6. Recaudación de los Ingresos Totales de la AD por Clasificación Económica del Ejercicio Fiscal 2022.

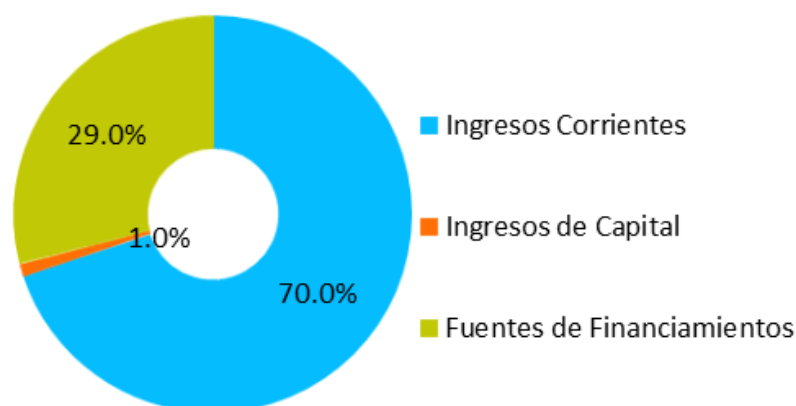
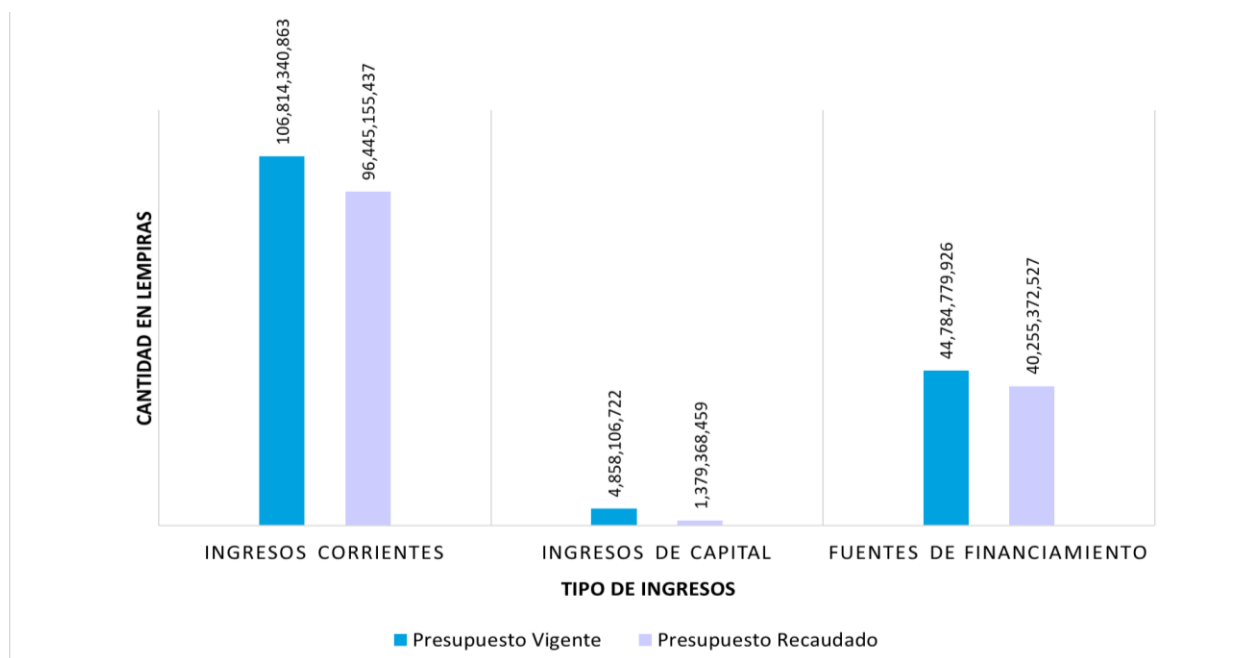


Gráfico 7. Comparativa de Ingresos Totales de la AD por Clasificación Económica y Etapas (Presupuesto Vigente y Recaudado) en el Ejercicio Fiscal 2022.



Fuente: SIAFI.

La gráfica anterior muestra el comparativo de los ingresos según el presupuesto vigente y la recaudación al cierre del ejercicio fiscal 2022, destacándose de acuerdo a la clasificación económica, los Ingresos Corrientes con una recaudación del 70.0% del monto total recaudado en el 2022, en relación al presupuesto vigente; las Fuentes de Financiamiento alcanzaron el 29.0% representando una baja recaudación. Los Ingresos de Capital alcanzaron un 1.0% del total de ingresos y un 28.4% en relación al monto vigente, porcentaje de recaudación derivado de la disminución de las transferencias de capital que reciben las Instituciones Descentralizadas de la Administración Central.

3.1.1. Ingresos Corrientes

Los ingresos corrientes son recaudados conforme a la aplicación de precios, tasas, tarifas, aportes patronales y personales (Institutos Públicos de Previsión y Seguridad Social) y planes de arbitrios (Universidades), los intereses generados por las inversiones financieras realizadas en las Instituciones Financieras y de Previsión Social y por las transferencias corrientes.

El presupuesto aprobado en concepto de Ingresos Corrientes ascendió a 97,170,817,213 Lempiras el cual fue modificado en 9,643,523,650 Lempiras, finalizando el periodo con un presupuesto vigente de 106,814,340,863 Lempiras. Los Ingresos Corrientes

recaudados ascendieron a 96,445,155,437 Lempiras, de los cuales el 97.1% (93,614,994,068 Lempiras) corresponde a Fondos Nacionales y el 2.9% (2,830,161,369 Lempiras) a Fondos Externos, destacándose los Ingresos de Operación seguido de las Contribuciones a la Seguridad Social por Contribuciones patronales y los aportes personales generados por los institutos de previsión y seguridad social; y Rentas de la Propiedad específicamente por Intereses por Depósitos y Títulos y Valores producto de las inversiones financieras realizadas por los Institutos Previsión y Seguridad Social e Instituciones Financieras.

En el periodo se alcanzó una recaudación total de 138,079,896,423 Lempiras equivalente a un 88.3% con relación al presupuesto vigente, donde la mayor captación se registra en Ingresos de Operación con una recaudación de 40,551,773,788 Lempiras, representando el 96.8% con relación al presupuesto vigente, destacándose la Venta de Servicios de energía eléctrica realizada por la Empresa Nacional de Energía Eléctrica (ENEE) por 34,604,783,294 Lempiras; Las Contribuciones a la Seguridad Social se ejecutaron en 86.9% del presupuesto vigente y procedentes de las Contribuciones Patronales y los Aportes Personales generados por los Institutos de Previsión y Seguridad Social; y las rentas de la propiedad representan el 94.6% del presupuesto vigente sobresaliendo los ingresos de intereses por depósitos internos y externos, y títulos y valores realizados por los Institutos de Previsión y Seguridad Social e Instituciones Financieras (ver tabla 4).

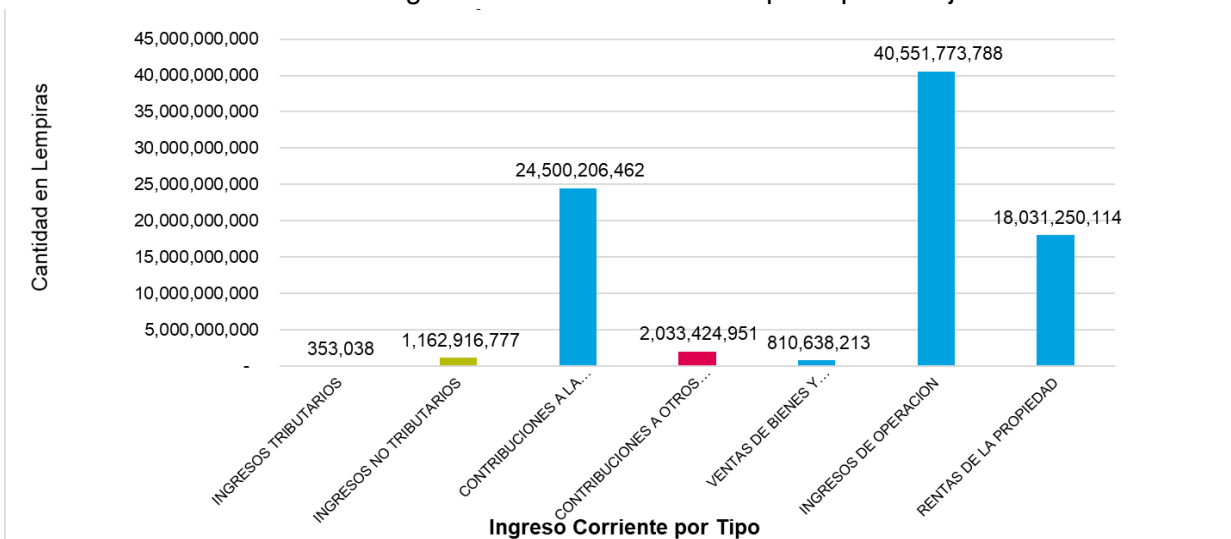
Tabla 4. Ingresos Corrientes de la AD del Ejercicio Fiscal 2022.

Descripción	Aprobado	Vigente	Recaudado	Percibido	% de Recaudación
Ingresos Tributarios	0	0	353,038	353,038	0.0
Ingresos no Tributarios	661,349,017	1,888,747,785	1,162,916,777	1,162,916,777	61.6
Contribuciones a la Seguridad Social	23,738,874,515	28,189,974,515	24,500,206,462	24,500,206,462	86.9
Contribuciones a Otros Sistemas	1,808,360,520	1,943,083,442	2,033,424,951	2,033,424,951	104.6
Venta de Bienes y Servicios del Gobierno General	867,706,811	911,338,024	810,638,213	810,638,213	89.0
Ingresos de Operación	41,911,040,654	41,911,040,654	40,551,773,788	40,551,773,788	96.8
Rentas de la Propiedad	19,026,205,234	19,051,125,287	18,031,250,114	18,031,250,114	94.6
Transferencias y Donaciones Corrientes	9,157,280,462	12,919,031,156	9,354,592,094	9,354,592,094	72.4
INGRESOS CORRIENTES	97,170,817,213	106,814,340,863	96,445,155,437	96,445,155,437	90.3

Fuente: SIAFI.

Los Ingresos Corrientes se conforman por los Ingresos Tributarios, No Tributarios, Ventas de Bienes y Servicios del Gobierno General, Ingresos de Operación, Rentas de la Propiedad y Transferencias y Donaciones Corrientes (ver gráfico 8).

Gráfico 8. Recaudación de Ingresos Corrientes de la AD por Tipo del Ejercicio Fiscal 2022.



Fuente: SIAFI.

Las fuentes principales de recaudación corresponden a los **Ingresos de Operación** representando una recaudación del 42.0% (40,551,773,788 Lempiras) en relación con los Ingresos Corrientes, dentro de este tipo de rubro se destaca significativamente la clase de Ingresos de Instituciones Financieras y la Venta Bruta de Servicios. **Las Contribuciones a la Seguridad Social** representando un 25.4% (24,500,206,462 Lempiras); **Rentas de la Propiedad** con 18.7% de las fuentes más representativos.

Por otro lado, las **Transferencias y Donaciones Corrientes** representando un 9.7% (9,354,592,094 Lempiras) de recaudado que en su mayoría corresponde a Transferencias Corrientes del Gobierno General; las **Contribuciones a Otros Sistemas** con un 2.1% (2,033,424,951 Lempiras) destacándose las Contribuciones al Sistema de Formación Profesional y, por último, **Ingresos No Tributarios** con un porcentaje del 1.0% (1,162,916,777 Lempiras).

3.1.1.1. Ingresos Tributarios

Los Ingresos Tributarios son ingresos sin contraprestación originados en la potestad soberana del Estado de establecer tributos con el objeto de obtener recursos para el cumplimiento de sus fines (ver tabla 5).

Tabla 5. Ingresos Tributarios de la AD del Ejercicio Fiscal 2022.

Descripción	Aprobado	Vigente	Recaudado	Percibido	% de Recaudación
Impuesto Sobre Servicios y Actividades Específicas	0	0	353,038	353,038	0.0
INGRESOS TRIBUTARIOS	0	0	353,038	353,038	0.0

Fuente: SIAFI.

En el sector Descentralizadas por su naturaleza no se aprobaron Ingresos en concepto de Tributos, sin embargo, según tabla anterior se muestra una recaudación de 353,038 Lempiras al cierre del Ejercicio Fiscal 2022, recaudación bajo el concepto de Impuestos por Servicios de Vías Públicas generado por la Empresa Nacional de Energía Eléctrica (ver gráfico 9).

Gráfico 9. Ingresos Tributarios de la AD por Clase del Ejercicio Fiscal 2022.



3.1.1.2. Ingresos No Tributarios

Con un presupuesto aprobado de 661,349,017 Lempiras, modificado en 1,227,398,768 Lempiras, finalizando con un presupuesto vigente de 1,888,747,785 Lempiras, se incorporaron 4,000,000 Lempiras, procedentes de Multas y Penas Varias generado por el Instituto Hondureño de Turismo (IHT); 1,221,000,000 Lempiras del Patronato Nacional de la Infancia (PANI), provenientes del Rubro Concesión Operación Lotería Electrónica; y 2,398,768 Lempiras de la Comisión para la Defensa y Promoción de la Competencia (CDPC) mediante el Rubro de Tasas Varias. El monto recaudado ascendió a 1,162,916,777 Lempiras, ejecutándose un 61.6% en relación al presupuesto vigente.

Tabla 6. Ingresos No Tributarios de la AD del Ejercicio Fiscal 2022.

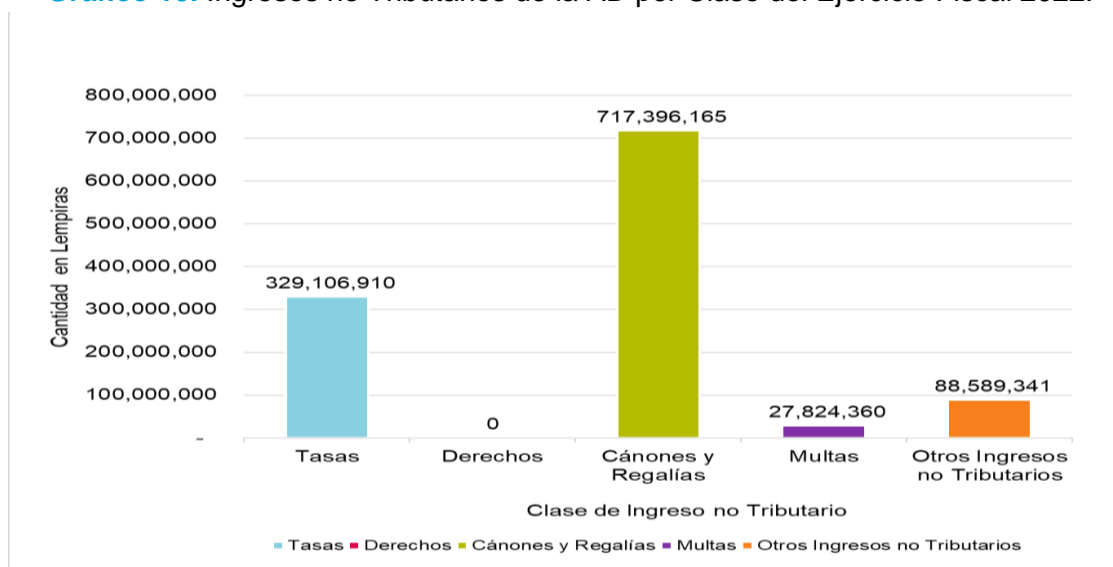
Descripción	Aprobado	Vigente	Recaudado	Percibido	% de Recaudación
Tasas	192,247,830	194,646,598	329,106,910	329,106,910	169.1
Derechos	25,000	25,000	0	0	0.0
Cánones y Regalías	241,000,000	1,462,000,000	717,396,165	717,396,165	49.1
Multas	104,919,161	108,919,161	27,824,360	27,824,360	25.5
Otros Ingresos no Tributarios	123,157,026	123,157,026	88,589,341	88,589,341	71.9
INGRESOS NO TRIBUTARIOS	661,349,017	1,888,747,785	1,162,916,777	1,162,916,777	61.6

Fuente: SIAFI.

Dentro de estos ingresos, se registra la recaudación por Tasas con un monto de 329,106,910 Lempiras, sobrepasando el presupuesto vigente en 69.1% (134,460,312 Lempiras), producto de los ingresos generados por Instituto Hondureño de Turismo (IHT), Instituto Nacional de Jubilaciones y Pensiones de los Empleados y Funcionarios del Poder (IMJUPEMP), Instituto de Previsión Militar (IPM), Instituto de Prevención Social de los Empleados de la Universidad Nacional Autónoma de Honduras; a través de la Emisión de Constancias, Certificaciones y Otros; Comisión para la Defensa y Promoción de la Competencia a través por Tasas Varias. (Ver tabla 6).

A continuación, se desglosan los Ingresos no Tributarios (ver gráfico 10).

Gráfico 10. Ingresos no Tributarios de la AD por Clase del Ejercicio Fiscal 2022.



Fuente: SIAFI.

Tasas

- Se recaudaron 329,106,910 Lempiras lo que superó en 71.2% al presupuesto aprobado (136,859,080 Lempiras), esto se debe a mayor recaudación a través de la *Tasa por Emisión de Constancias, Certificaciones y Otros*.

Derechos

- Para este Ejercicio Fiscal el Instituto de Crédito Educativo con respecto a su presupuesto aprobado y vigente (25,000 Lempiras) no presenta recaudación.

Cánones y Regalías

- Al finalizar el período fiscal 2022, se registraron una recaudación total de 717,396,165 Lempiras que representa un 49.1% con respecto al presupuesto vigente (1,462,000,000 Lempiras), lo que representa una baja recaudación para el año en mención.

Multas

- Muestra una recaudación del 25.5% en relación a us presupuesto vigente (108,919,161 Lempiras)

Otros no Tributarios

- Se recaudaron 88,589,341 Lempiras alcanzando un porcentaje del 71.9% en relación a lo presupuestado vigente (123,157,026 Lempiras), recursos obtenidos por Ingresos por Subastas y Otros no Tributarios.

3.1.1.3. Contribuciones a la Seguridad Social

Con un presupuesto aprobado de 23,738,874,515 Lempiras modificándose en 4,451,100,000 finalizando el período con un presupuesto vigente de 28,189,974,55 Lempiras en el período se incorporaron 3,951,400,000 Lempiras al Instituto de Previsión Militar (IPM) y 499,700,000 Lempiras al Instituto de Prevención Social de los Empleados de la Universidad Nacional Autónoma de Honduras (INPREUNAH) provenientes de Contribuciones Patronales (ver *tabla 7*).

Tabla 7. Contribuciones a la Seguridad Social de la AD del Ejercicio Fiscal 2022.

Descripción	Aprobado	Vigente	Recaudado	Percibido	% de Recaudación
Contribuciones Del Sector Privado Al Sistema De Jubilacion Y Pensiones	3,798,682,316	3,798,682,316	3,203,245,947	3,203,245,947	84.3
Contribuciones Del Sector Publico Al Sistema De Jubilacion Y Pensiones	11,793,489,767	16,244,589,767	11,980,551,278	11,980,551,278	73.8
Contribuciones Del Sector Privado Al Sistema De Seguro Social	5,738,595,972	5,738,595,972	7,961,162,646	7,961,162,646	138.7
Contribuciones Del Sector Publico Al Sistema De Seguro Social	2,408,106,460	2,408,106,460	1,355,246,592	1,355,246,592	56.3
CONTRIBUCIONES A LA SEGURIDAD SOCIAL	23,738,874,515	28,189,974,515	24,500,206,462	24,500,206,462	86.9

Fuente: SIAFI.

En este periodo se registró una recaudación de 24,500,206,462 Lempiras, alcanzando un porcentaje del 86.9% en relación al presupuesto vigente (28,189,974,515 Lempiras), correspondiendo a los Aportes Patronales de los participantes de los cinco (5) Institutos Públicos de Previsión y Seguridad Social: Instituto Hondureño de Seguridad Social (IHSS), Instituto Nacional de Jubilaciones y Pensiones de los Empleados y Funcionarios del Poder Ejecutivo (INJUPEMP), Instituto Nacional de Previsión del Magisterio (INPREMA), Instituto de Previsión Militar (IPM) e Instituto de Previsión Social de los Empleados de la Universidad Nacional Autónoma de Honduras (INPREUNAH).

3.1.1.4. Contribuciones a Otros Sistemas

Con un presupuesto aprobado de 1,808,360,520 Lempiras modificándose en 134,722,922 finalizando el período con un presupuesto vigente de 1,943,083,442 Lempiras en el período se incorporaron 134,722,922.00 Lempiras a la Comisión Nacional de Bancos y Seguros (CNBS) por Aportes del Sistema Asegurador.

Tabla 8.. Contribuciones a Otros Sistemas de la AD del Ejercicio Fiscal 2022.

Descripción	Aprobado	Vigente	Recaudado	Percibido	% de Recaudación
Contribuciones Al Sistema De Formacion Profesional	1,121,327,065	1,121,327,065	1,215,228,308	1,215,228,308	108.4
Contribuciones Al Sistema Cooperativo	55,951,132	55,951,132	52,391,613	52,391,613	93.6
Contribuciones Del Sistema Asegurador	631,082,323	765,805,245	765,805,031	765,805,031	100.0
CONTRIBUCIONES A OTROS SISTEMAS	1,808,360,520	1,943,083,442	2,033,424,951	2,033,424,951	104.6

Fuente: SIAFI.

Se registra una recaudación por 2,033,424,951 Lempiras, sobrepasando el presupuesto vigente en un 4.6% (90,341,509 Lempiras), producto de los ingresos fueron generados por Aportes Patronales al Instituto Nacional de Formación Profesional (INFOP) siendo este el más representativo con un 60.0%, Aportes del sistema cooperativo a Consejo Nacional Supervisor de Cooperativas (CONSUCOOP) con 3.0% y Aportes del Sistema Asegurador de la Comisión Nacional de Bancos y Seguros (CNBS) con un porcentaje del 38.0% (ver tabla 8).

3.1.1.5. Venta de Bienes y Servicios del Gobierno General

Con un presupuesto aprobado de 867,706,811 Lempiras, modificado en 43,631,213 Lempiras, producto de la incorporación de recursos propios generados por la Venta de Bienes Varios en el Instituto Nacional Agrario (INA) y Venta de Servicios Varios por el Consejo Nacional Supervisor de Cooperativas (CNSC), cerrando el periodo con un presupuesto vigente de 911,338,024 Lempiras, de los cuales se registró una recaudación de 810,638,213 Lempiras representando un 89.0% de ejecución con respecto al presupuesto (ver tabla 9).

Tabla 9. Venta de Bienes y Servicios del Gobierno General de la AD del Ejercicio Fiscal 2022.

Descripción	Aprobado	Vigente	Recaudado	Percibido	% de Recaudación
Venta de Bienes	743,779,858	785,624,197	697,344,407	697,344,407	88.8
Venta de Servicios	123,926,953	125,713,827	113,293,806	113,293,806	90.1
VENTA DE BIENES Y SERVICIOS DEL GOBIERNO GENERAL	867,706,811	911,338,024	810,638,213	810,638,213	89.0

Fuente: SIAFI.

3.1.1.6. Ingresos de Operación

El presupuesto aprobado para los Ingresos de Operación se mantuvo en relación al presupuesto vigente (41,911,040,654), en la recaudación ascendió a 40,551,773,788 Lempiras equivalentes al 96.8% del presupuesto vigente (*ver tabla 10*).

Tabla 10. Ingresos de Operación de la AD del Ejercicio Fiscal 2022.

Descripción	Aprobado	Vigente	Recaudado	Percibido	% de Recaudación
Venta Bruta De Bienes	1,044,516,485	1,044,516,485	325,844,991	325,844,991	31.2
Venta Bruta De Servicios	38,026,211,675	38,026,211,675	36,887,181,352	36,887,181,352	97.0
Ingresos De Instituciones Financieras	2,364,070,840	2,364,070,840	3,003,990,909	3,003,990,909	127.1
Ingresos De No Operación	476,241,654	476,241,654	334,756,536	334,756,536	70.3
INGRESOS DE OPERACIÓN	41,911,040,654	41,911,040,654	40,551,773,788	40,551,773,788	96.8

Fuente: SIAFI.

Dentro del monto de la recaudación, se destaca los Ingresos de Instituciones Financieras con un monto de 3,003,990,909 Lempiras, sobrepasando al presupuesto vigente con un porcentaje del 27.1%; resultado generado por Banco Hondureño para la Producción y la Vivienda (BANHPROVI), Banco Central de Honduras (BCH), Banco Nacional de Desarrollo Agrícola (BANADESA); por otro lado, está la Venta Bruta De Servicios alcanzando el 97.0% en relación a su presupuesto vigente, y por ultimo Ingresos de No Operación con el 70.3% y Venta Bruta de Bienes con un 31.2%

3.1.1.7. Rentas de la Propiedad

Con un presupuesto aprobado de 19,026,205,234 Lempiras, el cual presento modificaciones en el periodo por 24,920,053 Lempiras registrándose un presupuesto vigente de 19,051,125,287 Lempiras, incremento debido a que en este período se incorporaron 13,510,748.00 Lempiras generados por la Empresa Nacional Portuaria (ENP) bajo el concepto de Intereses por Depósitos Internos y Alquiler de Tierra y Terrenos; 11,409,305 Lempiras por parte del Banco Hondureño para la Producción y la Vivienda (BANHPROVI) mediante Intereses por Títulos y Valores Internos.

Tabla 11. Rentas de la Propiedad de la AD del Ejercicio Fiscal 2022.

Descripción	Aprobado	Vigente	Recaudado	Percibido	% de Recaudación
Intereses por Préstamos al Sector Privado	4,715,190,578	4,715,190,578	4,184,355,909	4,184,355,909	88.7
Intereses por Prestamos al Sector Público	0	0	289,355,061	289,355,061	0.0
Intereses por Depósitos	6,854,644,746	6,858,449,349	7,301,599,341	7,301,599,341	106.5
Intereses por Títulos y Valores	6,751,705,688	6,763,114,993	5,594,592,094	5,594,592,094	82.7
Beneficios por Inversiones Empresariales	507,500,000	507,500,000	477,586,883	477,586,883	94.1
Alquileres	197,164,222	206,870,367	183,760,825	183,760,825	88.8
RENTAS DE LA PROPIEDAD	19,026,205,234	19,051,125,287	18,031,250,114	18,031,250,114	94.6

Fuente: SIAFI.

Al cierre del ejercicio fiscal se registró una recaudación de 18,031,250,114 Lempiras, representando el 94.6% del presupuesto vigente, destacándose los Ingresos de Intereses por Depósitos (internos y externos) con un monto de 7,301,599,341 Lempiras, seguido de los Intereses por Títulos y Valores por 5,594,592,094 Lempiras y los intereses por Préstamos al Sector Privado con 4,184,355,909 Lempiras, siendo estos los más representativos producto de la rentabilidad de los ahorros e inversiones financieras realizadas principalmente por los Institutos de Previsión y Seguridad Social e Instituciones Financieras (*ver tabla 11*).

3.1.1.8. Transferencias y Donaciones Corrientes

Para el Ejercicio Fiscal 2022 Transferencias y Donaciones presenta un presupuesto aprobado por 9,157,280,462 Lempiras registrándose modificaciones por 3,761,750,694 Lempiras, alcanzando un presupuesto vigente de 12,919,031,156 Lempiras; modificaciones realizadas por incorporación de fondos en conceptos de Donaciones Corrientes de Gobiernos Extranjeros para la Empresa Nacional de Energía Eléctrica (ENEE) por el valor de 33,557,849 Lempiras; Transferencias Corrientes de la Administración Central, destacándose la asignación a la Empresa Nacional de Energía Eléctrica (ENEE) por el monto de 2,363,124,108 Lempiras, entre otras Instituciones del Sector Descentralizado.

Tabla 12. Transferencias y Donaciones Corrientes de la AD del Ejercicio Fiscal 2022.

Descripción	Aprobado	Vigente	Recaudado	Percibido	% de Recaudación
Transferencias y Donaciones Corrientes del Gobierno General	9,012,737,352	12,740,930,197	9,210,173,984	9,210,173,984	72.3
Transferencias y Donaciones Corrientes del Sector Externo	35,912,110	69,469,959	35,912,110	35,912,110	51.7
Transferencias y Donaciones Corrientes de Empresas	345,000	345,000	300,000	300,000	87.0
Transferencias y Donaciones Corrientes de las Instituciones Públicas	108,286,000	108,286,000	108,206,000	108,206,000	99.9
TRANSFERENCIAS Y DONACIONES CORRIENTES	9,157,280,462	12,919,031,156	9,354,592,094	9,354,592,094	72.4

Fuente: SIAFI.

Al cierre del período fiscal 2022 se registró una recaudación de 9,354,592,094 Lempiras equivalentes al 72.4% en relación al presupuesto vigente, donde la mayor recaudación es presentada por las Transferencias y Donaciones Corrientes del Gobierno General (9,210,173,984 Lempiras) con un 72.3% en relación a su presupuesto vigente, seguido de las Transferencias y Donaciones Corrientes de las Instituciones Públicas con un 99.9% (1,108,206,000 Lempiras); Transferencias y Donaciones Corrientes al Sector Externo con el 51.7% (35,912,110 Lempiras) y Transferencias y Donaciones Corrientes de Empresas con un 87.0% equivalente a 300,000 Lempiras (*ver tabla 12*).

3.1.2. Ingresos de Capital

Los **Ingresos de Capital** al cierre de 2022 fueron de un total de 1,379,368,459 Lempiras, representando el 47.4% en relación al presupuesto vigente. Monto reflejado en los Recursos Propios de Capital y transferencias con un 19% con relación a su presupuesto vigente y Donaciones de Capital alcanzando un 29.3%. (Ver tabla 13).

Tabla 13. Ingresos de Capital de la AD del Ejercicio Fiscal 2022.

Descripción	Aprobado	Vigente	Recaudado	Percibido	% de Recaudación
Recursos Propios de Capital	5,000,000	5,000,000	949,164	949,164	19.0
Venta de Inmuebles	5,000,000	5,000,000	949,164	949,164	19.0
Transferencias y Donaciones de Capital	2,206,436,607	4,853,106,722	1,378,419,295	1,378,419,295	28.4
Transferencias y Donaciones de Capital del Gobierno	2,069,754,607	4,709,946,504	1,377,701,077	1,377,701,077	29.3
Transferencias y donaciones de capital del sector externo	136,682,000	142,442,000	0	0	0.0
Transferencias y Donaciones de Capital del Sector Privado	0	0	0	0	0.0
Transferencias y Donaciones de Capital de Empresas Publicas	0	718,218	718,218	718,218	100.0
INGRESOS DE CAPITAL	2,211,436,607	4,858,106,722	1,379,368,459	1,379,368,459	47.4

Fuente: SIAFI.

3.1.3. Fuentes de Financiamiento

El Presupuesto aprobado en fuentes financieras ascendió a 29,329,192,396 Lempiras, registrando modificaciones presupuestarias por un monto de 15,455,587,530 Lempiras, resultando un presupuesto vigente de 44,784,779,926 Lempiras, producto de la incorporación de 6,044,500,000 Lempiras al Instituto Hondureño de Seguridad Social (IHSS) provenientes de la Disminución de disponibilidades de años anteriores con el fin de realizar inversiones en títulos y valores a largo plazo; al Instituto Nacional de Previsión del Magisterio (IMPREMA) 5,340,700,000 Lempiras procedentes de recursos propios.

Al cierre del ejercicio fiscal 2022 se registró una ejecución de 40,255,372,527, Lempiras, representando una recaudación del 89.9% con relación al presupuesto vigente, debido a la Disminución de Otros Activos Financieros, reportados por las instituciones de previsión social y empresas públicas financieras, la colocación de títulos y valores registrados en

el (IHSS), (IMPREMA) y el (INJUMPEMP); dichos ingresos corresponden a la Disminución de la Inversión Financiera y en la (ENEE) y el (IHMA) por el Endeudamiento Público y la Obtención de Préstamos.

En concepto de Disminución de la Inversión Financiera se registran 9,477,930,758 Lempiras representando un 73.8% con relación al presupuesto vigente, recursos procedentes de la venta de títulos valores por 7,218,055,351 Lempiras, destacándose la inversión realizada por el Instituto Nacional de Previsión del Magisterio (INPREMA) y el Banco Hondureño para la Producción y la Vivienda (BANHPROVI); y recuperación de préstamos por 17,172,186,527 Lempiras producto de los préstamos de consumo que otorgan a su población afiliada los Institutos de Previsión Social: Instituto Nacional de Jubilaciones y Pensiones de los Empleados y Funcionarios del Poder Ejecutivo (INJUPEMP), Instituto Nacional de Previsión del Magisterio (INPREMA), Instituto de Previsión Militar (IPM) e Instituto de Previsión Social de los Empleados de la Universidad Nacional Autónoma de Honduras (INPREUNAH); también se registra el retorno de capital invertido en los préstamos para vivienda, producción y MIPYME que otorgan las instituciones financieras como Banco Hondureño para la Producción y la Vivienda (BANHPROVI) y el Banco Nacional de Desarrollo Agrícola (BANADESA), así como el crédito que otorga el Instituto de Crédito Educativo (EDUCREDITO) (ver tabla 14).

Tabla 14. Fuentes de Financiamiento de la AD del Ejercicio Fiscal 2022.

Descripción	Aprobado	Vigente	Recaudado	Percibido	% de Recaudación
ACTIVOS FINANCIEROS	26,162,571,927	41,618,159,457	33,868,172,637	33,868,172,637	81.4%
Venta de Títulos y Valores	12,734,698,211	12,734,698,211	7,218,055,351	7,218,055,351	56.7%
Recuperación de Préstamos de Corto Plazo	11,525,046,762	13,658,479,528	14,630,612,779	14,630,612,779	107.1%
Recuperación de Préstamos de Largo Plazo	1,902,826,954	2,375,160,308	2,541,573,748	2,541,573,748	107.0%
Fideicomisos	0	0	0	0	0.0%
Disminución de Otros Activos Financieros	0	12,849,821,410	9,477,930,758	9,477,930,758	73.8%
TÍTULOS DE DEUDA	0	0	0	0	0.0%
Colocación de Títulos y Valores a Largo Plazo	0	0	0	0	0.0%
PRÉSTAMOS	3,166,620,469	3,166,620,469	6,387,199,890	6,387,199,890	201.7%
Obtención de Préstamos a Largo Plazo	3,166,620,469	3,166,620,469	6,387,199,890	6,387,199,890	201.7%
Obtención de Préstamos Sectoriales a Largo Plazo	0	0	0	0	0.0%
FUENTES DE FINANCIAMIENTO	29,329,192,396	44,784,779,926	40,255,372,527	40,255,372,527	89.9%

Fuente: SIAFI.

3.2. Presupuesto de Egresos de la Administración Descentralizada

El presupuesto aprobado para el Ejercicio Fiscal 2022 ascendió a 128,711,446,216 Lempiras, el cual fue modificado en el transcurso del Ejercicio Fiscal pasando a un Presupuesto vigente de 156,457,227,511 Lempiras y con una ejecución de 128,184,394,840 Lempiras, monto equivalente a un 81.9% con relación al presupuesto vigente.

Al analizar la ejecución de gastos de acuerdo a la clasificación económica, se identifica que el 65.9% (84,529,493,790 Lempiras) corresponde a Gastos Corrientes, estos comprenden gastos en Servicios Personales, Servicios No Personales, Materiales y Suministros, Transferencias y Donaciones y Servicio de la Deuda Pública; el 32.6% (41,778,707,800 Lempiras) corresponde a las Aplicaciones Financieras y el 1.5% (1,876,193,250) lo representa los Gastos de Capital (*ver tabla 16*).

Tabla 15. Egresos Totales de la AD del Ejercicio Fiscal 2022.

Descripción	Aprobado	Vigente	Devengado	Pagado	% de Ejecución
Gasto Corriente	87,596,984,200	95,289,527,132	84,529,493,790	73,329,577,488	88.7
Gasto de Capital	4,444,819,049	6,314,957,945	1,876,193,250	1,298,945,234	29.7
Aplicaciones Financieras	36,669,642,967	54,852,742,434	41,778,707,800	41,240,366,238	76.2
TOTAL EGRESOS	128,711,446,216	156,457,227,511	128,184,394,840	115,868,888,960	81.9

Fuente: SIAFI.

Los **Gastos Corrientes** muestran una ejecución de 84,529,493,970 Lempiras, cantidad equivalente a 88.7% con respecto al presupuesto vigente; las **Aplicaciones Financieras** muestran una ejecución de 41,778,707,800 Lempiras, cantidad equivalente al 76.2% con respecto al presupuesto vigente; comprenden la Inversión Financiera con 39,751,913,227 Lempiras representando el 75.4%; la Amortización de la Deuda Pública refleja una alta ejecución del 95.3% (2,026,794,574 Lempiras) en comparación al del año 2022; seguido de **Gastos de Capital** con 1,876,193,250 Lempiras, monto equivalente a 29.7% en relación al presupuesto vigente; comprenden la Inversión Real y Transferencias de Capital (*ver gráfico 11 y 12*).

Gráfico 11. Ejecución de los Egresos Totales de la AD por Clasificación Económica del Ejercicio Fiscal 2022.

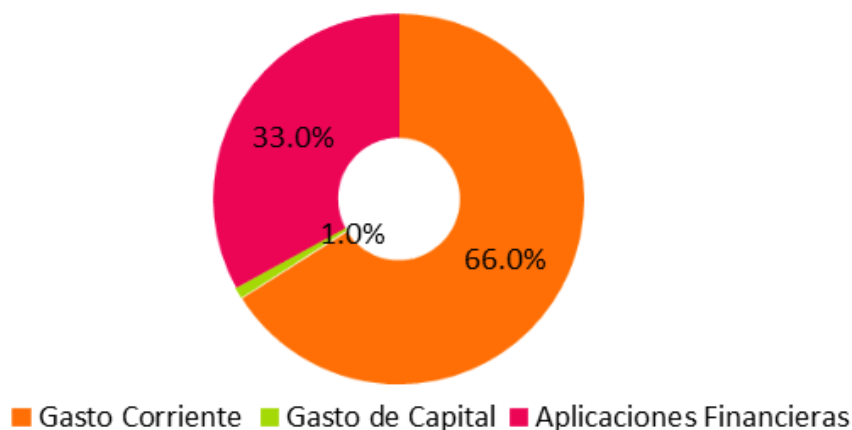
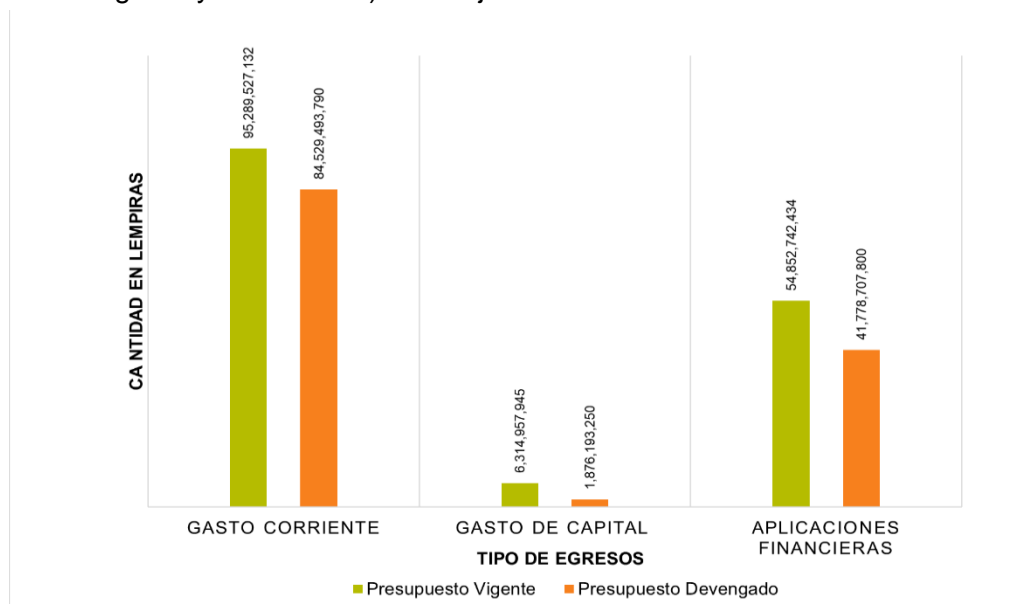


Gráfico 12. Comparativa de Egresos Totales de la AD por Clasificación Económica y Etapas (Presupuesto Vigente y Recaudado) en el Ejercicio Fiscal 2022.



Fuente: SIAFI.

3.2.1. Egresos Corrientes

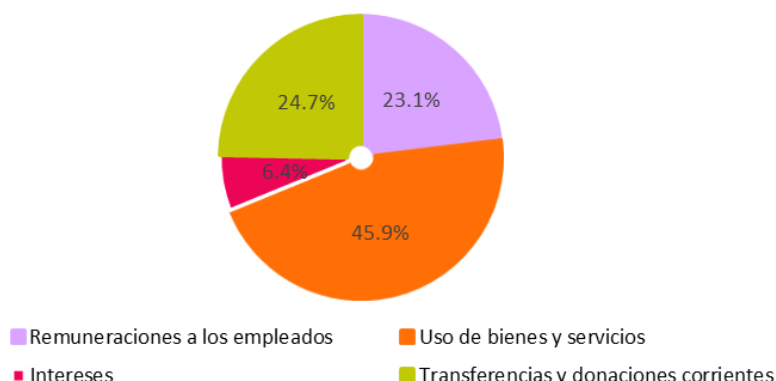
En estos gastos corrientes se aprobó un presupuesto de 87,596,984,200 Lempiras, monto incrementado mediante modificaciones presupuestarias alcanzando un presupuesto vigente de 95,289,527,132 Lempiras y ejecutado en 84,529,493,790 Lempiras, es decir un 93.3% del presupuesto vigente, a continuación, el desglose de éstos (ver tabla 17 y gráfico 13):

Tabla 16. Egresos Corrientes de la AD del Ejercicio Fiscal 2022.

Descripción	Aprobado	Vigente	Devengado	Pagado	% de Ejecución
Remuneraciones a los empleados	19,753,058,292	21,426,294,516	19,514,379,693	19,364,443,446	91.1
Uso de bienes y servicios	42,070,676,875	43,930,027,118	38,772,878,972	28,589,452,039	88.3
Intereses	5,389,615,845	5,930,983,658	5,400,203,688	4,569,538,563	91.1
Transferencias y donaciones corrientes	20,383,633,188	24,002,221,840	20,842,031,437	20,806,143,440	86.8
Otros gastos corrientes	0	0	0	0	0.0
GASTO CORRIENTE	87,596,984,200	95,289,527,132	84,529,493,790	73,329,577,488	88.7

Fuente: SIAFI.

Gráfico 13. Ejecución de Gasto Corriente de la AD por Sub-Grupo del Ejercicio Fiscal 2022.



Remuneraciones a los Empleados

- Con una ejecución de 19,514,379,693 Lempiras de los cuales el 83.8% (16,349,775,254 Lempiras) corresponden a Personal Permanente el cual comprende el pago de sueldos, contribuciones a los sistemas de seguridad social, decimotercer y decimocuarto mes; por otro lado, en el concepto de Personal no Permanente se devengaron 1,212,155,316 Lempiras; 1,752,938,069 Lempiras que corresponden a Beneficios y Compensaciones a los empleados de la AD; asimismo, se han destinado 166,456,315 Lempiras a Retribuciones Extraordinarias como ser los gastos de representación y el pago de horas extraordinarias, al igual que las Asignaciones Familiares con 768,530 y Asistencia Social al Personal por 32,286,208 Lempiras.

Uso de Bienes y Servicios

- Con un monto devengado de 38,772,878,972 Lempiras, siendo los principales gastos Servicios Básicos por 26,859,221,542 Lempiras, siendo este el más representativo con un porcentaje del 69.3% en relación al presupuesto devengado; seguido de Productos Químicos, Farmaceuticos, Combustibles y Lubricantes con un porcentaje del 4.6% (1,782,728,097 Lempiras). Por otro lado, también se destaca los Impuestos, Derechos, Tasas y Gastos Judiciales por 1,293,209,536 Lempiras.

Intereses

- Muestra un presupuesto ejecutado de 5,400,203,688 Lempiras de los cuales 4,621,559,909 Lempiras corresponden a *Intereses y comisiones por deuda interna a corto plazo* y 778,643,779 Lempiras principalmente para *Intereses y comisiones por deuda externa a largo plazo*.

Transferencias y Donaciones Corrientes

- Con un presupuesto vigente de 24,002,221,840 Lempiras, mostrando una ejecución de 20,842,031,437 Lempiras representando el 86.8% en relación a su presupuesto vigente, de los cuales el 91.6% (19,097,369,508 Lempiras) corresponde a Transferencia Corriente al Sector Privado; 7.8% (1,633,119,404 Lempiras) a Transferencias Corrientes al Sector Público y por ultimo un 0.5% (111,542,526 Lempiras) a Transferencias Corrientes al Sector Externo.

3.2.2. Egresos de Capital

El presupuesto aprobado para Gastos de Capital ascendió a 4,444,819,049 Lempiras; se realizaron modificaciones en el periodo resultando un presupuesto vigente de 6,314,957,945 Lempiras y ejecutado en 1,876,193,250 Lempiras, monto equivalente a 29.7% del presupuesto, porcentaje derivado de la baja ejecución de obras de los proyectos de inversión (*ver tabla 18*).

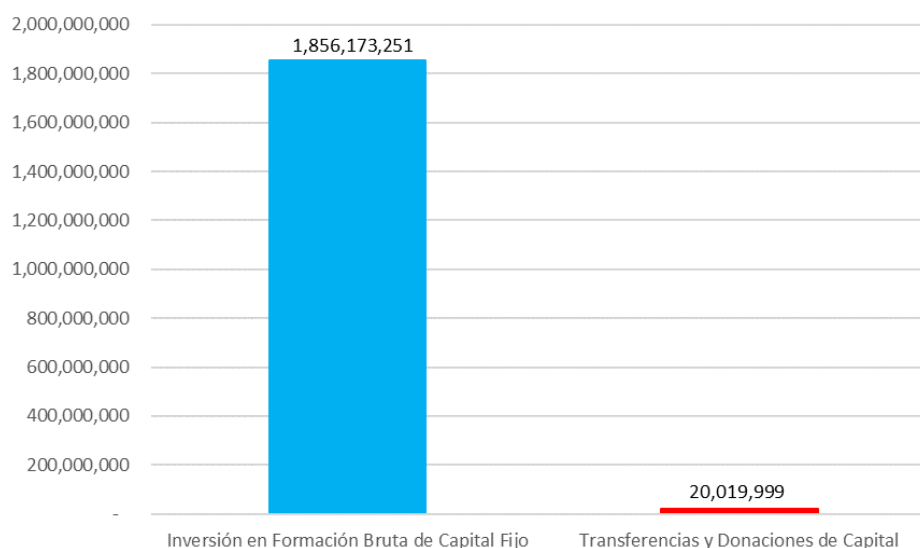
Tabla 17. Egresos de Capital de la AD del Ejercicio Fiscal 2022.

Descripción	Aprobado	Vigente	Devengado	Pagado	% de Ejecución
Inversión en formación bruta de capital fijo	4,444,819,049	6,294,937,945	1,856,173,251	1,280,958,687	29.5
Transferencias y donaciones de capital	0	20,020,000	20,019,999	17,986,547	100.0
Otros gastos de capital	0	0	0	0	0.0
GASTO DE CAPITAL	4,444,819,049	6,314,957,945	1,876,193,250	1,298,945,234	29.7

Fuente: SIAFI.

Los Egresos de Capital se conforman por la Inversión en Formación Bruta de Capital Fijo, las Transferencias y Donaciones de Capital y Otros Gastos de Capital (*ver gráfico 14*) y se detallan a continuación su ejecución:

Gráfico 14. Ejecución de Gasto Capital de la AD por Sub-Grupo del Ejercicio Fiscal 2022.



Fuente: SIAFI.

Inversión en Formación Bruta de Capital Fijo

- Muestra un presupuesto vigente de 6,294,937,945 Lempiras, ejecutando unicamente el 29.7% (1,856,173,251 Lempiras) en relación al presupuesto vigente, obteniendo un resultado negativo de 4,438,764,694 Lempiras.

Transferencias y Donaciones de Capital

- Las Transferencias y Donaciones de Capital alcanzaron el 100.0% del devengado, representando una ejecución de 20,019,999 Lempiras, de los cuales se destino como *Transferencias de Capital al Sector Público y a Transferencias otorgadas al Sector Privado*.

3.2.3. Aplicaciones Financieras

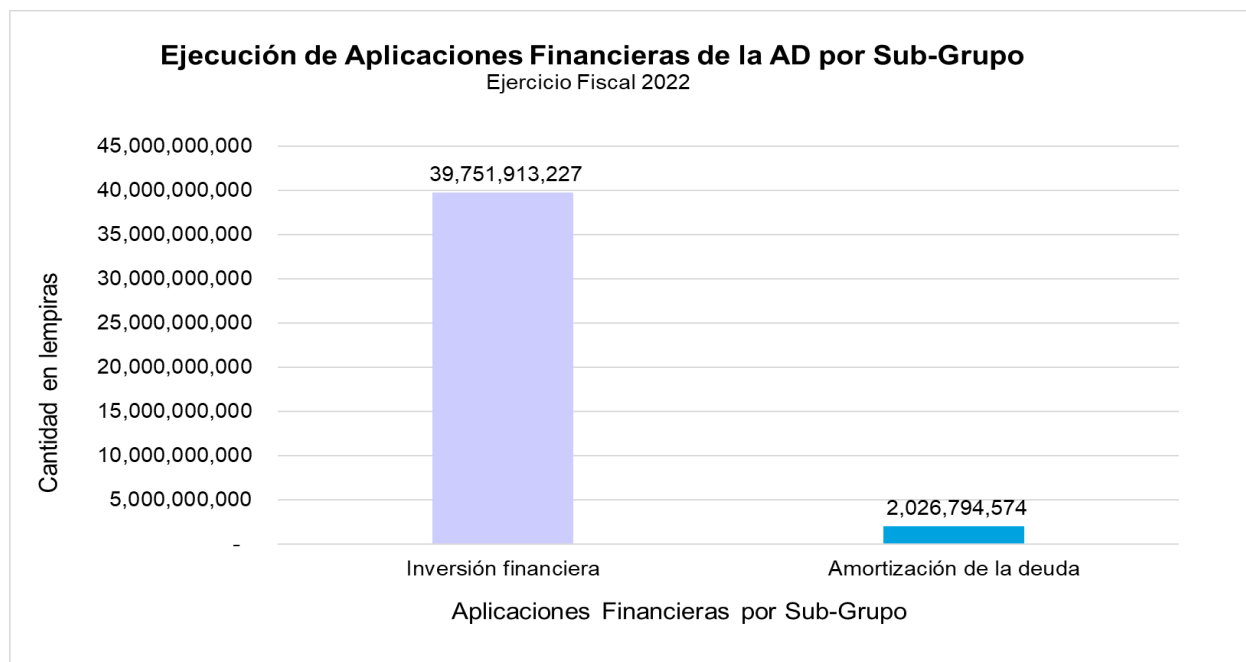
En el 2022 se aprobó un presupuesto de 36,669,642,967 Lempiras para Aplicaciones Financieras el cual fue modificado, cerrando con un presupuesto vigente de 54,852,742,434 Lempiras, el aumento se refleja principalmente en la inversión financiera, particularmente en Préstamos a corto plazo; la ejecución de esta categoría alcanzó un monto de 41,778,707,800 Lempiras de los cuales se destaca la inversión financiera con 39,751,913,227 Lempiras monto que incluye 39,751,913,226.5 Lempiras destinados a préstamos a corto plazo y largo plazo, adquisición títulos y valores producto de la inversión financiera que realizan las Instituciones de Seguridad Social y BANHPROVI. La amortización de la deuda ascendió a 2,026,794,574 Lempiras representando el 95.3% del presupuesto vigente (*ver tabla 19*) (*ver gráfico 15*).

Tabla 18. Egresos por Aplicaciones Financieras de la AD del Ejercicio Fiscal 2022.

Descripción	Aprobado	Vigente	Devengado	Pagado	% de Ejecución
Inversión financiera	34,873,676,132	52,726,421,869	39,751,913,227	39,751,913,227	75.4
Amortización de la deuda	1,795,966,835	2,126,320,565	2,026,794,574	1,488,453,011	95.3
APLICACIONES FINANCIERAS	36,669,642,967	54,852,742,434	41,778,707,800	41,240,366,238	76.2

Fuente: SIAFI.

Gráfico 15. Ejecución de Aplicaciones Financieras de la AD por Sub-Grupo del Ejercicio Fiscal 2022.



Fuente: SIAFI.

3.2.4. Presupuesto Total por Nivel Institucional

De la ejecución reportada en el Ejercicio Fiscal 2022 (128,184,394,840 Lempiras), el 49.4% corresponde a los Institutos de Seguridad Social, sobresaliendo el INPREMA con 28,464,515,003 Lempiras; 33.8% corresponde a gastos realizados por las Empresas Públicas Nacionales producto de las operaciones empresariales; destacando la ENEE con una ejecución de 39,231,061,932 Lempiras; un 7.6% corresponde a la ejecución realizada por las Instituciones Públicas Financieras de las cuales destaca el BCH con 5,100,364,837 Lempiras; el restante 4.5% corresponde a la ejecución realizada por las demás Instituciones, principalmente las Universidades Nacionales, y dentro de estas, la UNAH con 4,445,596,695 Lempiras (ver tabla 20).

Tabla 19. Egresos por Nivel Institucional de la AD del Ejercicio Fiscal 2022.

Nivel Institucional	2022				% de Ejecución
	Aprobado	Vigente	Devengado	Pagado	
Institutos Publicos Anonimos	2,840,999,639	4,393,271,337	3,644,181,901	3,536,708,257	82.9
Institutos de la Seguridad Social	61,385,675,929	80,918,245,058	63,325,033,260	63,325,033,260	78.3
Universidades Nacionales	6,486,210,453	6,530,246,933	5,761,332,117	5,630,422,176	88.2
Hospital Escuela	2,123,909,013	2,439,896,884	2,392,556,667	2,392,556,667	98.1
Empresas Publicas Nacionales	44,878,374,051	49,667,360,950	43,270,006,217	31,192,883,922	87.1
Instituciones Publicas Financieras	10,996,277,131	12,508,206,349	9,791,284,678	9,791,284,678	78.3
Total General	128,711,446,216	156,457,227,511	128,184,394,840	115,868,888,960	81.9

Fuente: SIAFI.

Respecto al financiamiento por tipo de fuente de los gastos realizados en el periodo, el 82.6% (115,168,526,171 Lempiras) corresponde a fondos nacionales procedentes de recursos propios que generan las Instituciones, fondos del tesoro nacional, Crédito Interno y Donaciones Internas; los fondos externos ascendieron a 700,362,789 Lempiras equivalentes a 34.9% del presupuesto vigente y procedieron principalmente de Crédito Externo; el detalle por fuente de financiamiento se muestra a continuación:

Tabla 20. Egresos por Fuentes de la AD del Ejercicio Fiscal 2022.

Tipo de Fuente	2022				
	Aprobado	Vigente	Devengado	Pagado	% de Ejecución
Fondos Nacionales	126,671,945,796	154,378,409,242	127,459,586,788	115,168,526,171	82.6
Fondos Externos	2,039,500,420	2,078,818,269	724,808,052	700,362,789	34.9
Total General	128,711,446,216	156,457,227,511	128,184,394,840	115,868,888,960	81.9

Fuente: SIAFI.

3.2.5. Modificaciones Presupuestarias

El Presupuesto de Ingresos y Egresos de la Administración Descentralizada fue modificado mediante ampliaciones y disminuciones, observando para cada caso la normativa legal contentiva en la Ley Orgánica del Presupuesto y las Disposiciones Generales del Presupuesto de Ingresos y Egresos para el Ejercicio Fiscal 2022.

Dentro de estas las más representativas son las registradas en el presupuesto de INPREMA de las cuales las más relevantes se detallan a continuación:

- ✓ Ampliación por incorporación de Recursos Propios, por un valor de 5,340,700,000 Lempiras fondos obtenidos por la Disminución De Otros Activos Financieros.
- ✓ Ampliación por incorporación de Recursos Propios por un valor de 2,238,469,129 Lempiras, esta incorporación se obtuvo por la Recuperación de Prestamos de Corto Plazo.

En el IHSS se realizó una modificación por incorporación presupuestaria realizada con base a lo establecido en el artículo 3 del Decreto Legislativo N° 30-2022, publicado en el Diario Oficial La Gaceta el 8 de abril 2022, con el fin de realizar inversiones en títulos y valores a largo plazo por un monto de 6,044,500,000 Lempiras, fondos orientados a inversiones en Títulos y Valores observando lo establecido en el Reglamento de Inversiones de la Comisión Nacional de Bancos y Seguros.

En el IPM se realizó modificación por un monto total de 3,951,400,000, por Ampliación presupuestaria con base a lo establecido en el Artículo 3 del Decreto Legislativo N° 30-2022, publicado en el Diario Oficial La Gaceta el 8 de abril 2022.

En la ENEE se realizaron modificaciones presupuestarias por un monto de 3,917,760,682 Lempiras, mismas que se detallan de la siguiente manera:

- ✓ Ampliación por incorporación presupuestaria por el poder legislativo, realizada con base a lo establecido en el artículo 3 del Decreto Legislativo N° 30-2022, publicado en el Diario Oficial La Gaceta el 8 de abril 2022 por un monto de 3,878,442,833 Lempiras.
- ✓ Ampliación por incorporación presupuestaria procedente de Donaciones Externas por un monto de 33,557,849 Lempiras.
- ✓ Ampliación por incorporación presupuestaria procedente de Donaciones Externas para la realización de proyectos por un monto de 5,760,000 Lempiras.

Dentro de las modificaciones por traslados internos se destacan las realizadas por las Instituciones de Seguridad Social representando el 70.4% (19,532,569,129 Lempiras) del monto total de aumentos y disminuciones, dentro de estas la más representativa es la registrada en IMPREMA por un valor de 7,579,169,129 Lempiras; de las realizadas por las Empresas Públicas Nacionales sobresale la del ENEE por un monto de 3,917,760,682 Lempiras, asimismo las Instituciones Públicas Autónomas registraron modificaciones por 1,552,271,698 Lempiras dentro de estas el 78.7% (1,221,000,000 Lempiras) corresponden al Patronato Nacional de la Infancia (PANI) (ver tabla 22).

Tabla 21. Modificación por Nivel Institucional de la AD del Ejercicio 2022.

Nivel Institucional	Acumulado		
	Aumento	Disminución	Monto
Institutos Públicos Autonomos	1,906,751,823	354,480,125	1,552,271,698
Institutos de la Seguridad Social	28,272,854,951	8,740,285,822	19,532,569,129
Universidades Nacionales	344,767,127	300,730,647	44,036,480
Hospital Escuela	477,857,812	161,869,941	315,987,871
Empresas Públicas Nacionales	6,637,534,504	1,848,547,605	4,788,986,899
Instituciones Públicas Financieras	3,550,646,979	2,038,717,761	1,511,929,218
Total General	41,190,413,196	13,444,631,901	27,745,781,295

Fuente: SIAFI.

A nivel de fuente de financiamiento, las modificaciones presupuestarias por incorporaciones y traslados (27,745,063,077 Lempiras) se realizaron en las fuentes de recursos propios, Crédito Interno tesoro nacional, Donaciones Internas y Donaciones Externas.

Los fondos de Recursos Propios y Tesoro nacional muestran modificaciones por 27,705,674,264 Lempiras y corresponden principalmente a la incorporación realizada con base a lo establecido en el artículo 3 del Decreto Legislativo N° 30-2022, publicado en el Diario Oficial La Gaceta el 8 de abril 2022 (*ver tabla 23*) (*ver anexo 9*).

Tabla 22. Modificaciones por Fuente del Ejercicio Fiscal 2022.

	Descripción	Aumento	Disminución	Monto
11	Tesoro Nacional	7,139,109,455	763,974,267	6,375,135,188
12	Recursos Propios	33,919,231,670	12,588,692,594	21,330,539,076
14	Donaciones Internas	70,964	0	70,964
21	Crédito Externo	76,747,000	76,747,000	0
22	Donaciones Externas	54,535,889	15,218,040	39,317,849
	Total Modificaciones	41,189,694,978	13,444,631,901	27,745,063,077

Fuente: SIAFI.

4. Conclusiones

- 4.1. En el periodo 2022 los ingresos corrientes fueron mayores que los gastos corrientes, derivando un ahorro de 11,915,661,647 Lempiras; producto de mayor captación de ingresos corrientes alcanzando un monto de 96,445,155,437 Lempiras, destacándose los ingresos de operación incidiendo mayormente la venta de servicios, contribuciones a la seguridad social y los intereses por depósitos y títulos y valores; los gastos corrientes se realizaron por un monto de 84,529,493,790 Lempiras, siendo los más relevantes el Uso de Servicios Básicos, las transferencias corrientes al sector privado y remuneraciones al personal permanente.
- 4.2. El presupuesto de Ingresos aprobado por 128,711,446,216 Lempiras, fue modificado en el transcurso del Ejercicio Fiscal 2022 por un monto de 27,745,781,295 Lempiras, finalizando el ejercicio fiscal con un presupuesto vigente de 156,457,227,511 Lempiras, destacándose las modificaciones por ampliación presupuestaria por un valor de 27,750,598,025 Lempiras, destacándose la incorporación de fondos con un monto de 7,579,169,129 Lempiras, provenientes de la Recuperación de Prestamos de Corto y Largo Plazo y la Disminución de Otros Activos Financieros al Instituto Nacional de Previsión del Magisterio (INPREMA);, asimismo se incorporaron fondos de Recursos Propios en el presupuesto del Instituto Hondureño de Seguridad Social (IHSS) por 6,044,500,000 Lempiras, procedentes de la Disminución de Otros Activos Financieros, se incorporó al Instituto de Previsión Militar (IPM) un total de 3,951,400,000 Lempiras, fondos destinados a financiar el pago de los empleados jubilados y pensionados.
- 4.3. Los ingresos totales recaudados en el Ejercicio Fiscal 2022 ascendieron a 138,079,896,423 Lempiras monto superior en 25.0% (27,657,867,895 Lempiras) con respecto al 2021, derivado principalmente del comportamiento ascendente en Ingresos de Operación y Activos Financieros siendo los más significativos en términos absolutos.
- 4.4. La Administración Descentralizada alcanzó una recaudación de 138,079,896,423 Lempiras, representando el 88.3% con relación al presupuesto vigente (156,457,227,511 Lempiras), destacándose la recaudación de los ingresos corrientes en 96,445,155,437 Lempiras, proveniente principalmente de los ingresos de operación, las contribuciones a la seguridad social y rentas de la propiedad; las fuentes de financiamiento ascendieron a 40,255,372,527 Lempiras, reflejando la mayor recaudación

mediante la recuperación de préstamos y Disminución de Disponibilidades de Años Anteriores; los ingresos de capital ascendieron a 1,379,368,459 Lempiras, sobresaliendo las transferencias de capital del Gobierno General.

- 4.5. Los gastos realizados en el ejercicio fiscal 2022, ascendieron a 128,184,394,840 Lempiras equivalentes a 81.9% del presupuesto vigente y superior en 15.5% con relación al monto realizado en el 2021 (110,966,153,284 Lempiras), producto de mayores gastos en remuneraciones, Personal Permanente, bienes y servicios y dentro de esos, servicios básicos, Servicios Comerciales y Financieros, entre otros.
- 4.6. De acuerdo a la clasificación económica, el 66% corresponde a gastos corrientes (84,529,493,790 Lempiras) representados principalmente por sueldos y salarios, jubilaciones y pensiones, bienes y servicios y Transferencias y Donaciones Corrientes; 33% (41,778,707,800 Lempiras) corresponde a aplicaciones financieras compuestas por Inversión Financiera y amortización de la deuda, el restante 1% corresponde a los gastos de capital, representados por Inversión en formación bruta de capital fijo (1,856,173,251 Lempiras) y transferencias de capital (20,019,999 Lempiras).
- 4.7. En gastos de capital se registraron 1,876,193,250 Lempiras, monto equivalente a 29.7% respecto al presupuesto vigente inferior en 3.5% (1,941,907,954 Lempiras) respecto a los realizados en el 2021, variación reflejada especialmente en las compras de maquinaria y equipo y en las transferencias de capital, estas últimas con una baja de mas del 100% (416,951,109 Lempiras).
- 4.8. Los gastos en remuneraciones del personal ascendieron 19,514,379,693 Lempiras (88.7% del presupuesto vigente) e incrementados en 11.8% (8,924,006,843 Lempiras) respecto al 2021 debido al crecimiento de los salarios producto de las negociaciones de contratos colectivos y reglamentos de personal, también influye el incremento en los puestos de trabajo.
- 4.9. Las transferencias corrientes ascendieron a 20,842,031,437 Lempiras monto equivalente a 86.8% del presupuesto vigente y corresponden principalmente al pago de jubilaciones y pensiones realizadas por los institutos de previsión social con un incremento de 21.0% respecto al monto registrado en el 2021, derivado del incremento de nuevos pensionados y la revalorización de dichos beneficios.

5. Anexos

Anexo No. 1
CUENTA AHORRO INVERSION FINANCIAMIENTO
EJERCICIO FISCAL 2022
(TOTAL FUENTES)

Descripción	Aprobado	Vigente	Devengado
CUENTA CORRIENTE			
Ingresos Corrientes			
Ingresos Tributarios	0	0	353,038
Ingresos No Tributarios	661,349,017	1,888,747,785	1,162,916,777
Contribucion a la Seguridad Social	23,738,874,515	28,189,974,515	24,500,206,462
Contribucion a Otros Sistemas	1,808,360,520	1,943,083,442	2,033,424,951
Venta de Bienes y Servicios del Gobierno General	867,706,811	911,338,024	810,638,213
Ingresos de Operación	41,911,040,654	41,911,040,654	40,551,773,788
Rentas de la Propiedad	19,026,205,234	19,051,125,287	18,031,250,114
Transferencias y Donaciones	9,157,280,462	12,919,031,156	9,354,592,094
TOTAL INGRESOS CORRIENTES	97,170,817,213	106,814,340,863	96,445,155,437
Gastos Corrientes			
Remuneraciones a los empleados	19,753,058,292	21,426,294,516	19,514,379,693
Uso de bienes y servicios	42,070,676,875	43,930,027,118	38,772,878,972
Intereses	5,389,615,845	5,930,983,658	5,400,203,688
Transferencias y donaciones corrientes	20,383,633,188	24,002,221,840	20,842,031,437
Otros gastos corrientes	0	0	0
TOTAL GASTOS CORRIENTES	87,596,984,200	95,289,527,132	84,529,493,790
RESULTADO ECONOMICO:(AHORRO/DESAHORRO)	9,573,833,013	11,524,813,731	11,915,661,647
Ingresos de Capital			
Recursos Propios de Capital	5,000,000	5,000,000	949,164
Transferencias y Donaciones de Capital	2,206,436,607	4,853,106,722	1,378,419,295
TOTAL INGRESOS DE CAPITAL	2,211,436,607	4,858,106,722	1,379,368,459
Gastos de Capital			
Inversión en formación bruta de capital fijo	4,444,819,049	6,294,937,945	1,856,173,251
Transferencias y donaciones de capital	0	20,020,000	20,019,999
TOTAL GASTOS DE CAPITAL	4,444,819,049	6,314,957,945	1,876,193,250
RESULTADO FINANCIERO (DEFICIT/SUPERAVIT)	7,340,450,571	10,067,962,508	11,418,836,857
CUENTA DE FINANCIAMIENTO			
Disminución de Otros Pasivos	-	-	-7,790,148,267
Disminucion de la Inversion Financiera	26,162,571,927	41,618,159,457	33,868,172,637
Endeudamiento publico	0	0	0
Obtención de Prestamos	3,166,620,469	3,166,620,469	6,387,199,890
TOTAL FUENTES	29,329,192,396	44,784,779,926	32,465,224,260
APLICACIONES FINANCIERAS			
Inversion Financiera	34,873,676,132	52,726,421,869	39,751,913,227
Incremento de Caja y Bancos	0	0	2,105,353,317
Amortizaciones Deuda y Disminucion de Otros Pasivos	1,795,966,835	2,126,320,565	2,026,794,574
RESULTADO FINANCIERO(DEFICIT)	-7,340,450,571	-10,067,962,508	-11,418,836,857
TOTAL USOS DE FONDOS	29,329,192,396	44,784,779,926	32,465,224,260

Anexo No. 2
RESULTADOS PRESUPUESTARIO DE LA ADMINISTRACION DESCENTRALIZADA
EJERCICIO FISCAL 2022

	Fondos Nacionales			Fondos Externos			Total		
	2021	2022	Diferencia	2021	2022	Diferencia	2021	2022	Diferencia
INGRESOS	109,000,840,400	135,249,735,055	26,248,894,655	1,421,188,129	2,830,161,369	1,408,973,240	110,422,028,529	138,079,896,424	27,657,867,895
CORRIENTES	78,714,786,244	93,614,994,068	14,900,207,825	1,421,188,129	2,830,161,369	1,408,973,240	80,135,974,373	96,445,155,437	16,309,181,065
Tributarios	-	353,038	353,038	0	0	0	0	353,038	353,038
No Tributarios	938,368,814	1,162,916,777	224,547,963	0	0	0	938,368,814	1,162,916,777	224,547,963
Contribucion a la Seguridad Social	22,556,724,497	24,500,206,462	1,943,481,965	0	0	0	22,556,724,497	24,500,206,462	1,943,481,965
Contribucion a Otros Sistemas	1,807,607,351	2,033,424,951	225,817,601	0	0	0	1,807,607,351	2,033,424,951	225,817,601
Venta de Bienes y Servicios	645,459,367	810,638,213	165,178,846	0	0	0	645,459,367	810,638,213	165,178,846
Ingreso de Operación	30,009,403,619	40,551,773,788	10,542,370,169	0	0	0	30,009,403,619	40,551,773,788	10,542,370,169
Rentas de la Propiedad	14,248,024,292	15,237,000,855	988,976,563	1,421,188,129	2,794,249,259	1,373,061,130	15,669,212,421	18,031,250,114	2,362,037,693
Transferencias,Subsidios y Donaciones	8,509,198,304	9,318,679,984	809,481,680	0	35,912,110	35,912,110	8,509,198,304	9,354,592,094	845,393,790
RECURSOS DE CAPITAL	294,362,586	1,379,368,459	1,085,005,874	0	0	0	294,362,586	1,379,368,459	1,085,005,874
Recursos Propios de Capital	290,768	949,164	658,396	0	0	0	290,768	949,164	658,396
Donaciones de Capital	294,071,817	1,378,419,295	1,084,347,478	0	0	0	294,071,817	1,378,419,295	1,084,347,478
FUENTES FINANCIERAS	29,991,691,571	40,255,372,527	10,263,680,956	0	0	0	29,991,691,571	40,255,372,527	10,263,680,956
Activos Financieros	26,905,279,394	33,868,172,637	6,962,893,243	0	0	0	26,905,279,394	33,868,172,637	6,962,893,243
Emission Titulos y Valores	2,577,091,677	0	-2,577,091,677	0	0	0	2,577,091,677	0	-2,577,091,677
Obtencion de Prestamos	509,320,500	6,387,199,890	5,877,879,390	0	0	0	509,320,500	6,387,199,890	5,877,879,390
EGRESOS	109,203,719,976	127,459,586,788	18,255,866,812	1,762,433,308	724,808,052	-1,037,625,256	110,966,153,284	128,184,394,840	17,218,241,556
CORRIENTES	75,151,220,036	84,486,867,886	9,335,647,850	454,266,911	42,625,904	-411,641,007	75,605,486,947	84,529,493,790	8,924,006,843
Remuneraciones a los empleados	17,158,103,197	19,488,279,693	2,330,176,496	235,960,525	26,100,000	-209,860,525	17,394,063,722	19,514,379,693	2,120,315,970
Uso de bienes y servicios	37,719,036,954	38,756,395,843	1,037,358,889	218,299,748	16,483,129	-201,816,619	37,937,336,701	38,772,878,972	835,542,270
Intereses	3,042,409,926	5,400,160,913	2,357,750,987	6,638	42,775	36,137	3,042,416,564	5,400,203,688	2,357,787,124
Transferencias y donaciones corrientes	17,231,669,959	20,842,031,437	3,610,361,478	0	0	0	17,231,669,959	20,842,031,437	3,610,361,478
Otros gastos corrientes	0	0	0	0	0	0	0	0	0
DE CAPITAL	1,479,654,557	1,194,011,102	-285,643,455	462,253,397	682,182,148	219,928,751	1,941,907,954	1,876,193,250	-65,714,704
Inversión en formación bruta de capital fija	1,042,683,449	1,173,991,103	131,307,654	462,253,397	682,182,148	219,928,751	1,504,936,846	1,856,173,251	351,236,405
Transferencias y donaciones de capital	436,971,108	20,019,999	-416,951,109	0	0	0	436,971,108	20,019,999	-416,951,109
Inversión Financiera	0	0	0	0	0	0	0	0	0
APLICACIONES FINANCIERAS	32,572,845,383	41,778,707,800	9,205,862,417	845,913,000	0	-845,913,000	33,418,758,383	41,778,707,800	8,359,949,417
Inversión financiera	31,439,272,192	39,751,913,227	8,312,641,034	845,913,000	0	-845,913,000	32,285,185,192	39,751,913,227	7,466,728,035
Amortización de la deuda	1,133,573,191	2,026,794,574	893,221,383	0	0	0	1,133,573,191	2,026,794,574	893,221,383
RESULTADO PRESUPUESTARIO	-202,879,576	7,790,148,267	7,993,027,843	-341,245,179	2,105,353,317	2,446,598,496	-544,124,755	9,895,501,584	10,439,626,338

Anexo No. 3
ADMINISTRACIÓN DESCENTRALIZADA
PROGRAMACIÓN Y RECAUDACIÓN DE LOS INGRESOS POR RUBRO
EJERCICIO FISCAL 2022

Ingresos		2021	2022				% de Recaudación
Código	Descripción	Recaudado	Aprobado	Vigente	Recaudado	Percibido	
	INGRESOS TOTALES	110,422,028,528	128,711,446,216	156,457,227,511	138,079,896,423	138,079,896,423	88.3
1	INGRESOS CORRIENTES	80,135,974,372	97,170,817,213	106,814,340,863	96,445,155,437	96,445,155,437	90.3
11	INGRESOS TRIBUTARIOS	0	0	0	353,038	353,038	0.0
114	IMPUESTO SOBRE SERVICIOS Y ACTIVIDADES ESPECIFICAS	0	0	0	353,038	353,038	0.0
11404	A Servicios de Vías Públicas	0	0	0	353,038	353,038	0.0
12	INGRESOS NO TRIBUTARIOS	938,368,814	661,349,017	1,888,747,785	1,162,916,777	1,162,916,777	61.6
121	TASAS	265,335,574	192,247,830	194,646,598	329,106,910	329,106,910	169.1
12121	Emision de Constancias, Certificaciones y Otros	243,958,606	179,005,330	179,005,330	313,465,642	313,465,642	175.1
12199	Tasas Varias	21,376,968	13,242,500	15,641,268	15,641,268	15,641,268	100.0
122	DERECHOS	9,000	25,000	25,000	0	0	0.0
12299	Derechos Varios	9,000	25,000	25,000	0	0	0.0
123	CANONES Y REGALIAS	477,523,477	241,000,000	1,462,000,000	717,396,165	717,396,165	49.1
12307	Canon por Beneficios	0	0	0	246,259,486	246,259,486	0.0
12308	Concesion Operacion Loteria Electronica	477,523,477	241,000,000	1,462,000,000	471,136,679	471,136,679	32.2
124	MULTAS	118,729,083	104,919,161	108,919,161	27,824,360	27,824,360	25.5
12499	Multas y Penas Varias	118,729,083	104,919,161	108,919,161	27,824,360	27,824,360	25.5
128	OTROS NO TRIBUTARIOS	76,771,680	123,157,026	123,157,026	88,589,341	88,589,341	71.9
12801	Ingresos por Subastas	4,316,602	1,000,000	1,000,000	0	0	0.0
12807	Compensación por Pérdida de Activos Muebles	1,560,000	0	0	0	0	0.0
12899	Otros no Tributarios	70,895,078	122,157,026	122,157,026	88,589,341	88,589,341	72.5
13	CONTRIBUCIONES A LA SEGURIDAD SOCIAL	22,556,724,497	23,738,874,515	28,189,974,515	24,500,206,462	24,500,206,462	86.9
131	CONTRIBUCIONES DEL SECTOR PRIVADO AL SISTEMA DE JUBILACION Y PENSIONES	2,885,154,974	3,798,682,316	3,798,682,316	3,203,245,947	3,203,245,947	84.3
13101	Contribuciones Patronales	1,886,874,926	2,285,272,132	2,285,272,132	2,112,054,841	2,112,054,841	92.4
13102	Aportes Personales	966,580,488	1,347,772,180	1,347,772,180	1,091,191,106	1,091,191,106	81.0
13103	Otros Ingresos por Convenios de Afiliación	31,699,560	165,638,004	165,638,004	0	0	0.0
132	CONTRIBUCIONES DEL SECTOR PUBLICO AL SISTEMA DE JUBILACION Y PENSIONES	11,442,273,674	11,793,489,767	16,244,589,767	11,980,551,278	11,980,551,278	73.8
13201	Contribuciones Patronales	6,729,136,512	6,794,339,714	11,245,439,714	6,895,633,505	6,895,633,505	61.3
13202	Aportes Personales	3,610,984,040	3,915,350,053	3,915,350,053	4,132,517,753	4,132,517,753	105.5
13203	Otros Ingresos por Convenios de Afiliación	1,102,153,123	1,083,800,000	1,083,800,000	952,400,019	952,400,019	87.9
133	CONTRIBUCIONES DEL SECTOR PRIVADO AL SISTEMA DE SEGURO SOCIAL	6,811,624,781	5,738,595,972	5,738,595,972	7,961,162,646	7,961,162,646	138.7
13301	Contribuciones Patronales	4,374,482,916	3,749,610,260	3,749,610,260	5,145,613,885	5,145,613,885	137.2
13302	Aportes Personales	2,437,141,865	1,988,985,712	1,988,985,712	2,815,548,761	2,815,548,761	141.6

Anexo No. 3
ADMINISTRACIÓN DESCENTRALIZADA
PROGRAMACIÓN Y RECAUDACIÓN DE LOS INGRESOS POR RUBRO
EJERCICIO FISCAL 2022

Ingresos		2021	2022				% de Recaudación
Código	Descripción	Recaudado	Aprobado	Vigente	Recaudado	Percibido	
134	CONTRIBUCIONES DEL SECTOR PUBLICO AL SISTEMA DE SEGURO SOCIAL	1,417,671,068	2,408,106,460	2,408,106,460	1,355,246,592	1,355,246,592	56.3
13401	Contribuciones Patronales	1,010,881,987	1,566,774,343	1,566,774,343	1,076,027,373	1,076,027,373	68.7
13402	Aportes Personales	406,789,081	841,332,117	841,332,117	279,219,220	279,219,220	33.2
14	CONTRIBUCIONES A OTROS SISTEMAS	1,807,607,351	1,808,360,520	1,943,083,442	2,033,424,951	2,033,424,951	104.6
141	CONTRIBUCIONES AL SISTEMA DE FORMACION PROFESIONAL	1,080,633,380	1,121,327,065	1,121,327,065	1,215,228,308	1,215,228,308	108.4
14101	Aportes Patronales al INFOP	1,080,633,380	1,121,327,065	1,121,327,065	1,215,228,308	1,215,228,308	108.4
142	CONTRIBUCIONES AL SISTEMA COOPERATIVO	40,830,725	55,951,132	55,951,132	52,391,613	52,391,613	93.6
14201	Aportes del sistema cooperativo a CONSUCOOP	40,830,725	55,951,132	55,951,132	52,391,613	52,391,613	93.6
143	CONTRIBUCIONES DEL SISTEMA ASEGURADOR	686,143,245	631,082,323	765,805,245	765,805,031	765,805,031	100.0
14301	Aportes del Sistema Asegurador	686,143,245	631,082,323	765,805,245	765,805,031	765,805,031	100.0
15	VENTAS DE BIENES Y SERVICIOS DEL GOBIERNO GENERAL	645,459,367	867,706,811	911,338,024	810,638,213	810,638,213	89.0
151	VENTA DE BIENES	574,779,226	743,779,858	785,624,197	697,344,407	697,344,407	88.8
15107	Billetes de Lotería Mayor	16,363,734	27,000,000	27,000,000	26,274,683	26,274,683	97.3
15108	Billetes de Lotería Menor	282,776,272	411,880,000	411,880,000	360,891,146	360,891,146	87.6
15199	Venta de Bienes Varios	275,639,220	304,899,858	346,744,197	310,178,578	310,178,578	89.5
152	VENTA DE SERVICIOS	70,680,142	123,926,953	125,713,827	113,293,806	113,293,806	90.1
15299	Venta de Servicios Varios	70,680,142	123,926,953	125,713,827	113,293,806	113,293,806	90.1
16	INGRESOS DE OPERACION	30,009,403,619	41,911,040,654	41,911,040,654	40,551,773,788	40,551,773,788	96.8
161	VENTA BRUTA DE BIENES	997,808,975	1,044,516,485	1,044,516,485	325,844,991	325,844,991	31.2
16199	Venta Bruta de Bienes Varios	997,808,975	1,044,516,485	1,044,516,485	325,844,991	325,844,991	31.2
162	VENTA BRUTA DE SERVICIOS	25,817,156,244	38,026,211,675	38,026,211,675	36,887,181,352	36,887,181,352	97.0
16298	Venta Bruta de Servicios de Energía Eléctrica	23,005,575,090	34,720,937,493	34,720,937,493	34,604,783,294	34,604,783,294	99.7
16299	Venta Bruta de Servicios Avarios	2,811,581,154	3,305,274,182	3,305,274,182	2,282,398,058	2,282,398,058	69.1
163	INGRESOS DE INSTITUCIONES FINANCIERAS	2,627,262,798	2,364,070,840	2,364,070,840	3,003,990,909	3,003,990,909	127.1
16301	Intereses de Préstamos	871,036,948	783,664,967	783,664,967	1,201,571,626	1,201,571,626	153.3
16302	Comisiones por Servicios Cambiarios	575,753,147	448,158,413	448,158,413	684,498,898	684,498,898	152.7
16303	Comisiones por Servicios Bancarios	1,123,845,805	1,127,447,460	1,127,447,460	1,112,562,392	1,112,562,392	98.7
16304	Recuperación de Préstamos	231,689	0	0	101,298	101,298	0.0
16399	Otros Ingresos de Instituciones Financieras	56,395,209	4,800,000	4,800,000	5,256,696	5,256,696	109.5
169	INGRESOS DE NO OPERACION	567,175,602	476,241,654	476,241,654	334,756,536	334,756,536	70.3
16999	Ingresos Varios de No Operación	567,175,602	476,241,654	476,241,654	334,756,536	334,756,536	70.3
17	RENTAS DE LA PROPIEDAD	15,669,212,421	19,026,205,234	19,051,125,287	18,031,250,114	18,031,250,114	94.6
171	INTERESES POR PRESTAMOS AL SECTOR PRIVADO	3,691,118,982	4,715,190,578	4,715,190,578	4,184,355,909	4,184,355,909	88.7
17101	Intereses por Préstamos al Sector Privado	3,691,118,982	4,715,190,578	4,715,190,578	4,184,355,909	4,184,355,909	88.7
172	INTERESES POR PRESTAMOS AL SECTOR PUBLICO	1,073,921	0	0	289,355,061	289,355,061	0.0
17201	Intereses por Préstamos a la Administración Central	1,073,921	0	0	289,355,061	289,355,061	0.0

Anexo No. 3
ADMINISTRACIÓN DESCENTRALIZADA
PROGRAMACIÓN Y RECAUDACIÓN DE LOS INGRESOS POR RUBRO
EJERCICIO FISCAL 2022

Ingresos		2021	2022				% de Recaudación
Código	Descripción	Recaudado	Aprobado	Vigente	Recaudado	Percibido	
173	INTERESES POR DEPOSITOS	6,079,529,095	6,854,644,746	6,858,449,349	7,301,599,341	7,301,599,341	106.5
17301	Intereses por Depositos Internos	4,797,371,829	3,892,410,490	3,896,215,093	4,513,567,750	4,513,567,750	115.8
17302	Intereses por Depositos Externos	1,282,157,266	2,962,234,256	2,962,234,256	2,788,031,591	2,788,031,591	94.1
174	INTERESES POR TITULOS Y VALORES	5,453,380,811	6,751,705,688	6,763,114,993	5,594,592,094	5,594,592,094	82.7
17401	Intereses por Titulos y Valores Internos	5,314,349,948	6,331,505,684	6,342,914,989	5,588,374,427	5,588,374,427	0.0
17402	Intereses por Titulos y Valores Externos	139,030,863	420,200,004	420,200,004	6,217,668	6,217,668	1.5
175	BENEFICIOS POR INVERSIONES EMPRESARIALES	146,152,171	507,500,000	507,500,000	477,586,883	477,586,883	94.1
17501	Dividendos de Acciones	146,152,171	507,500,000	507,500,000	477,586,883	477,586,883	94.1
176	ALQUILERES	171,232,165	197,164,222	206,870,367	183,760,825	183,760,825	88.8
17601	Alquiler de Tierra y Terrenos	58,450,969	41,068,492	50,774,637	59,972,272	59,972,272	118.1
17603	Alquiler de Edificios, Locales e Instalaciones	110,805,947	144,881,967	144,881,967	120,389,114	120,389,114	83.1
17605	Otros Alquileres	1,975,249	11,213,763	11,213,763	3,399,439	3,399,439	30.3
177	DERECHOS SOBRE BIENES INTANGIBLES	122,798,923	0	0	0	0	0.0
17701	Derechos Varios	122,798,923	0	0	0	0	0.0
178	OTROS DERECHOS SOBRE LA PROPIEDAD	3,926,353	0	0	0	0	0.0
17801	Otros Derechos sobre la Propiedad	3,926,353	0	0	0	0	0.0
18	TRANSFERENCIAS Y DONACIONES CORRIENTES A INSTITUCIONES DEL SECTOR PUBLICO	8,509,198,304	9,157,280,462	12,919,031,156	9,354,592,094	9,354,592,094	72.4
181	TRANSFERENCIAS Y DONACIONES CORRIENTES DEL GOBIERNO GENERAL	8,508,648,304	9,012,737,352	12,740,930,197	9,210,173,984	9,210,173,984	72.3
18101	Transferencias Corrientes de la Administración Central	8,075,577,304	8,975,050,752	12,703,243,597	9,209,523,984	9,209,523,984	72.5
18102	Transferencias Corrientes de Instituciones Descentralizadas	72,781,000	839,000	839,000	640,000	640,000	76.3
18103	Transferencias Corrientes de Instituciones de Seguridad Social	110,000	36,807,600	36,807,600	0	0	0.0
18104	Transferencias Corrientes de Universidades	180,000	40,000	40,000	10,000	10,000	25.0
18105	Transferencias Corrientes de Gobiernos Locales	360,000,000	0	0	0	0	0.0
182	TRANSFERENCIAS Y DONACIONES CORRIENTES DEL SECTOR EXTERNO	0	35,912,110	69,469,959	35,912,110	35,912,110	51.7
18204	Donaciones Corrientes de Organismos Internacionales	0	35,912,110	35,912,110	35,912,110	35,912,110	100.0
18205	Donaciones Corrientes de Gobiernos Extranjeros	0	0	33,557,849	0	0	0.0
184	TRANSFERENCIAS Y DONACIONES CORRIENTES DE EMPRESAS	300,000	345,000	345,000	300,000	300,000	87.0
18402	Transferencias Corrientes de Empresas Publicas	300,000	345,000	345,000	300,000	300,000	87.0
185	TRANSFERENCIAS Y DONACIONES CORRIENTES DE LAS INSTITUCIONES PUBLICAS FINANCIERAS	250,000	108,286,000	108,286,000	108,206,000	108,206,000	99.9
18501	Transferencias Corrientes de las Instituciones Públicas Financieras	250,000	108,286,000	108,286,000	108,206,000	108,206,000	99.9
2	INGRESOS DE CAPITAL	294,362,586	2,211,436,607	4,858,106,722	1,379,368,459	1,379,368,459	28.4
21	RECURSOS PROPIOS DE CAPITAL	290,768	5,000,000	5,000,000	949,164	949,164	19.0
211	VENTA DE INMUEBLES	290,768	5,000,000	5,000,000	949,164	949,164	19.0
21101	Venta de Tierras y Terrenos	290,768	5,000,000	5,000,000	949,164	949,164	19.0

Anexo No. 3
ADMINISTRACIÓN DESCENTRALIZADA
PROGRAMACIÓN Y RECAUDACIÓN DE LOS INGRESOS POR RUBRO
EJERCICIO FISCAL 2022

Ingresos		2021	2022				% de Recaudación
Código	Descripción	Recaudado	Aprobado	Vigente	Recaudado	Percibido	
22	TRANSFERENCIAS Y DONACIONES DE CAPITAL	294,071,817	2,206,436,607	4,853,106,722	1,378,419,295	1,378,419,295	28.4
221	TRANSFERENCIAS Y DONACIONES DE CAPITAL DEL GOBIERNO GENERAL	292,577,807	2,069,754,607	4,709,946,504	1,377,701,077	1,377,701,077	29.3
22101	Transferencias de Capital de la Administración Central	292,577,807	2,069,754,607	4,709,946,504	1,377,701,077	1,377,701,077	29.3
222	TRANSFERENCIAS Y DONACIONES DE CAPITAL DEL SECTOR EXTERNO	0	136,682,000	142,442,000	0	0	0.0
22201	Transferencias de Capital de Organismos Internacionales	0	0	0	0	0	0.0
22204	Donaciones de Capital de Organismos Internacionales	0	136,682,000	142,442,000	0	0	0.0
22205	Donaciones de Capital de Gobiernos Extranjeros	0	0	0	0	0	0.0
223	TRANSFERENCIAS Y DONACIONES DE CAPITAL DEL SECTOR PRIVADO	235,610	0	0	0	0	0.0
22304	Donaciones de Capital de Instituciones sin Fines de Lucro	235,610	0	0	0	0	0.0
224	TRANSFERENCIAS Y DONACIONES DE CAPITAL DE EMPRESAS	1,258,400	0	718,218	718,218	718,218	100.0
22403	Donaciones de Capital de Empresas Privadas	1,258,400	0	718,218	718,218	718,218.0	100.0
3	FUENTES DE FINANCIAMIENTO	29,991,691,571	29,329,192,396	44,784,779,926	40,255,372,527	40,255,372,527	89.9
23	ACTIVOS FINANCIEROS	26,905,279,394	26,162,571,927	41,618,159,457	33,868,172,637	33,868,172,637	81.4
231	VENTA DE TITULOS Y VALORES	10,600,987,080	12,734,698,211	12,734,698,211	7,218,055,351	7,218,055,351	56.7
23111	Venta de títulos y valores de corto plazo al sector privado	7,770,375,094	9,342,664,992	9,342,664,992	5,214,529,209	5,214,529,209	55.8
23121	Venta de títulos y valores de largo plazo al sector privado	2,830,611,986	3,392,033,219	3,392,033,219	2,003,526,142	2,003,526,142	59.1
233	RECUPERACION DE PRESTAMOS DE CORTO PLAZO	11,062,182,833	11,525,046,762	13,658,479,528	14,630,612,779	14,630,612,779	107.1
23301	Recuperación de Préstamos de Corto Plazo al Sector Privado	11,062,182,833	11,525,046,762	13,658,479,528	14,630,612,779	14,630,612,779	107.1
234	RECUPERACION DE PRESTAMOS DE LARGO PLAZO	3,285,426,521	1,902,826,954	2,375,160,308	2,541,573,748	2,541,573,748	107.0
23401	Recuperación de Préstamos de Largo Plazo al Sector Privado	3,261,362,471	1,878,447,554	2,350,780,908	2,517,043,755	2,517,043,755	107.1
23402	Recuperación de Préstamos de Largo Plazo a la Administración Central	24,064,050	24,379,400	24,379,400	24,529,993	24,529,993	100.6
235	Fideicomiso	65,032,446	0	0	0	0	0.0
23502	Fondos de fideicomisos de años anteriores	65,032,446	0	0	0	0	0.0
239	DISMINUCIÓN DE OTROS ACTIVOS FINANCIEROS	1,891,650,514	0	12,849,821,410	9,477,930,758	9,477,930,758	73.8
23901	Disminución de disponibilidades de años anteriores	1,891,650,514	0	12,849,821,410	9,477,930,758	9,477,930,758	73.8
31	TÍTULOS DE DEUDA	2,577,091,677	0	0	0	0	0.0
312	COLOCACION DE TITULOS Y VALORES A LARGO PLAZO	2,577,091,677	0	0	0	0	0.0
31201	Colocación de Títulos y Valores de la Deuda Interna a Largo Plazo	2,577,091,677	0	0	0	0	0.0
32	PRÉSTAMOS	509,320,500	3,166,620,469	3,166,620,469	6,387,199,890	6,387,199,890	201.7
322	OBTENCION DE PRESTAMOS A LARGO PLAZO	150,000,000	3,166,620,469	3,166,620,469	6,387,199,890	6,387,199,890	201.7
32201	Obtención de Préstamos Internos del Sector Privado largo Plazo	150,000,000	3,166,620,469	3,166,620,469	6,387,199,890	6,387,199,890	201.7
32208	Obtención de Préstamos del Sector Externo a Largo Plazo	0	0	0	0	0	0.0
323	OBTENCIÓN DE PRESTAMOS SECTORIALES A LARGO PLAZO	359,320,500	0	0	0	0	0.0
32302	Obtención de Préstamos Sectoriales de la Administración Central a Largo Plazo	359,320,500	0	0	0	0	0.0
	Total Ingresos	110,422,028,528	128,711,446,216	156,457,227,511	138,079,896,423	138,079,896,423	88.3

Anexo No. 4
ADMINISTRACIÓN DESCENTRALIZADA
CLASIFICACIÓN ECONÓMICA
EJERCICIO FISCAL 2022
FONDOS TOTALES

Código	Descripción	2021	2022					% de Ejecución
		Devengado	Aprobado	Vigente	Compromiso	Devengado	Pagado	
	TOTAL GENERAL	110,966,153,284	128,711,446,216	156,457,227,511	128,216,668,940	128,184,394,840	115,868,888,960	81.9
21	Gasto Corriente	75,605,486,947	87,596,984,200	95,289,527,132	84,561,767,890	84,529,493,790	73,329,577,488	88.7
211	Remuneraciones a los empleados	17,394,063,722	19,753,058,292	21,426,294,516	19,544,427,484	19,514,379,693	19,364,443,446	91.1
	Personal permanente	14,174,148,499	17,045,807,873	17,670,948,278	16,351,170,663	16,349,775,254	16,317,263,112	92.5
	Personal no permanente	1,272,493,334	1,367,743,450	1,508,346,647	1,240,499,260	1,212,155,316	1,201,083,590	80.4
	Asignaciones familiares	441,087	3,600,000	3,300,000	768,530	768,530	768,530	23.3
	Retribuciones extraordinarias	200,020,057	257,142,008	266,472,706	166,456,315	166,456,315	166,227,536	62.5
	Asistencia social al personal	31,387,722	29,166,910	33,920,839	32,286,208	32,286,208	31,859,458	95.2
	Beneficios y Compensaciones	1,715,573,022	1,049,598,051	1,943,306,046	1,753,246,507	1,752,938,069	1,647,241,220	90.2
212	Uso de bienes y servicios	37,937,336,701	42,070,676,875	43,930,027,118	38,774,555,798	38,772,878,972	28,589,452,039	88.3
	Servicios básicos	25,341,491,075	26,886,134,809	27,071,376,759	26,859,270,581	26,859,221,542	17,983,548,204	99.2
	Alquileres y derechos sobre bienes intangibles	475,395,816	590,836,890	766,284,588	590,261,885	590,261,885	462,454,746	77.0
	Mantenimiento, reparaciones y limpieza	704,253,035	1,394,811,369	1,149,412,373	718,271,553	718,271,553	702,948,191	62.5
	Servicios profesionales	1,188,651,575	1,672,656,471	1,574,406,065	1,132,726,290	1,131,193,159	1,129,996,380	71.8
	Servicios comerciales y financieros	4,213,874,680	4,527,590,066	3,986,716,521	3,711,289,897	3,711,213,796	3,679,357,860	93.1
	Pasajes y viáticos	82,266,770	233,413,188	224,657,789	121,552,548	121,552,298	120,740,451	54.1
	Impuestos, derechos, tasas y gastos judiciales	1,593,828,086	622,249,711	1,437,477,503	1,293,209,536	1,293,209,536	1,287,073,409	90.0
	Intereses de instituciones públicas financieras	10,736,776	17,300,000	18,700,000	13,610,468	13,610,468	13,610,468	72.8
	Otros servicios no personales	408,015,734	469,631,101	373,481,260	269,089,739	269,084,075	264,977,585	72.0
	Alimentos, productos agropecuarios y forestales	1,053,142,134	992,212,262	1,251,374,307	660,317,892	660,317,892	639,382,370	52.8

Anexo No. 4
ADMINISTRACIÓN DESCENTRALIZADA
CLASIFICACIÓN ECONÓMICA
EJERCICIO FISCAL 2022
FONDOS TOTALES

Código	Descripción	2021	2022					% de Ejecución
		Devengado	Aprobado	Vigente	Compromiso	Devengado	Pagado	
	Textiles y vestuario	29,805,998	85,592,296	111,321,374	57,295,236	57,295,236	20,374,970	51.5
	Productos de papel, cartón e impresos	123,800,767	276,219,189	109,943,006	47,114,577	47,114,577	45,786,142	42.9
	Cueros pieles y sus productos	8,439,442	30,023,515	20,077,530	9,522,292	9,522,292	7,836,699	47.4
	Productos quimicos, farmaceuticos, combustibles y lubricantes	2,012,049,805	3,085,947,082	2,954,792,124	1,782,740,738	1,782,728,097	1,764,951,661	60.3
	Productos metalicos	34,491,379	155,570,853	329,741,044	212,266,095	212,266,095	27,455,248	64.4
	Productos minerales no metalicos	3,722,326	23,103,561	16,016,671	6,672,478	6,672,478	5,629,279	41.7
	Material de defensa y seguridad	3,601,516	7,122,332	4,212,297	529,909	529,909	529,909	12.6
	Otros materiales y suministros	649,769,787	1,000,262,180	2,530,035,907	1,288,814,084	1,288,814,084	432,798,467	50.9
213	Intereses	3,042,416,564	5,389,615,845	5,930,983,658	5,400,203,688	5,400,203,688	4,569,538,563	91.1
	Intereses y comisiones por deuda interna a corto plazo	2,703,734,062	4,548,044,571	5,094,852,085	4,621,559,909	4,621,559,909	3,790,894,784	90.7
	Intereses y comisiones por deuda interna a largo plazo	98,753,472	82,603,165	85,334,900	57,395,948	57,395,948	57,395,948	67.3
	Intereses y comisiones por deuda externa a corto plazo	0	1,188,950	1,188,950	0	0	0	0.0
	Intereses y comisiones por deuda externa a largo plazo	239,929,030	757,779,159	749,607,723	721,247,831	721,247,831	721,247,831	96.2
214	Transferencias y donaciones corrientes	17,231,669,959	20,383,633,188	24,002,221,840	20,842,580,920	20,842,031,437	20,806,143,440	86.8
	Transferencia corriente al sector privado	16,747,116,020	19,313,983,570	21,816,748,011	19,097,918,991	19,097,369,508	19,074,033,976	87.5
	Transferencias corrientes al sector público	369,982,381	790,345,049	2,005,007,101	1,633,119,404	1,633,119,404	1,629,053,867	81.5
	Transferencias corrientes al sector externo	114,571,558	279,304,569	180,466,728	111,542,526	111,542,526	103,055,597	61.8
	Fideicomisos	0	0	0	0	0	0	0.0
219	Otros gastos corrientes	0	0	0	0	0	0	0.0
	Asignaciones globales para erogaciones corrientes	0	0	0	0	0	0	0.0
22	Gasto de Capital	1,941,907,954	4,444,819,049	6,314,957,945	1,876,193,250	1,876,193,250	1,298,945,234	29.7
221	Inversión en formación bruta de capital fijo	1,504,936,846	4,444,819,049	6,294,937,945	1,856,173,251	1,856,173,251	1,280,958,687	29.5
	Servicios y suministros utilizados en proyectos de inversión real	41,556,351	209,170,708	206,895,708	42,891,243	42,891,243	40,786,468	20.7

Anexo No. 4
ADMINISTRACIÓN DESCENTRALIZADA
CLASIFICACIÓN ECONÓMICA
EJERCICIO FISCAL 2022
FONDOS TOTALES

Código	Descripción	2021	2022					% de Ejecución
		Devengado	Aprobado	Vigente	Compromiso	Devengado	Pagado	
	Bienes Preexistentes	103,537,175	37,484,764	57,911,739	34,981,479	34,981,479	24,121,785	60.4
	Maquinaria y equipo	509,507,554	1,965,647,593	3,822,539,878	977,525,421	977,525,421	498,429,664	25.6
	Libros, revistas y otros elementos coleccionables	1,027,422	5,173,971	3,016,903	1,205,055	1,205,055	327,255	39.9
	Semovientes	1,786,733	385,621	68,693	0	0	0	0.0
	Activos intangibles	74,421,972	229,306,379	382,403,235	107,405,057	107,405,057	91,214,561	28.1
	Equipo militar y de seguridad	6,119,872	22,542,495	15,950,495	0	0	0	0.0
	Construcciones	766,979,765	1,975,107,518	1,806,151,294	692,164,995	692,164,995	626,078,954	38.3
222	Transferencias y donaciones de capital	436,971,108	0	20,020,000	20,019,999	20,019,999	17,986,547	100.0
	Transferencias de capital al sector privado	83,365,000	0	20,020,000	20,019,999	20,019,999	17,986,547	100.0
	Transferencias de capital al sector público	0	0	0	0	0	0	0.0
*	Fideicomisos	353,606,108	0	0	0	0	0	0.0
229	Otros gastos de capital	0	0	0	0	0	0	0.0
	Asignaciones globales para erogaciones de capital	0	0	0	0	0	0	0.0
23	Aplicaciones Financieras	33,418,758,383	36,669,642,967	54,852,742,434	41,778,707,800	41,778,707,800	41,240,366,238	76.2
231	Inversión financiera	32,285,185,192	34,873,676,132	52,726,421,869	39,751,913,227	39,751,913,227	39,751,913,227	75.4
	Préstamos a corto plazo	9,758,764,574	11,256,365,762	22,552,610,775	20,947,239,015	20,947,239,015	20,947,239,015	92.9
	Préstamos a largo plazo	4,162,829,925	2,595,097,969	2,497,682,530	1,746,180,496	1,746,180,496	1,746,180,496	69.9
	Títulos y valores	18,209,590,692	20,122,212,401	27,676,128,564	17,058,493,716	17,058,493,716	17,058,493,716	61.6
	Fideicomisos	154,000,000	900,000,000	0	0	0	0	0.0
	Participación de capital y compra de acciones	0	0	0	0	0	0	0.0
232	Amortización de la deuda	1,133,573,191	1,795,966,835	2,126,320,565	2,026,794,574	2,026,794,574	1,488,453,011	95.3
	Servicio de la deuda pública interna a corto plazo	950,047,619	789,089,336	764,799,266	742,532,362	742,532,362	468,115,341	97.1
	Servicio de la deuda pública interna a largo plazo	97,715,514	149,242,754	502,852,754	500,592,603	500,592,603	500,592,603	99.6
	Servicio de la deuda pública externa a corto plazo	0	0	0	0	0	0	0.0
	Servicio de la deuda pública externa a largo plazo	85,810,058	857,634,745	858,668,545	783,669,608	783,669,608	519,745,067	91.3

Anexo No. 4.1
ADMINISTRACIÓN DESCENTRALIZADA
CLASIFICACIÓN ECONÓMICA
EJERCICIO FISCAL 2022
FONDOS NACIONALES

Código	Descripción de la Institución	2021	2022					% de Ejecución
		Devengado	Aprobado	Vigente	Compromiso	Devengado	Pagado	
	TOTAL GENERAL	109,203,719,976	126,671,945,796	154,378,409,242	127,490,681,176	127,459,586,788	115,168,526,171	82.6
21	Gasto Corriente	75,151,220,036	87,559,247,090	95,218,956,252	84,517,962,274	84,486,867,886	73,287,656,586	88.7
211	Remuneraciones a los empleados	17,158,103,197	19,726,958,292	21,400,194,516	19,518,327,484	19,488,279,693	19,338,343,446	91.1
	Personal permanente	14,148,048,499	17,019,707,873	17,644,848,278	16,325,070,663	16,323,675,254	16,291,163,112	92.5
	Personal no permanente	1,248,718,866	1,367,743,450	1,508,346,647	1,240,499,260	1,212,155,316	1,201,083,590	80.4
	Asignaciones familiares	441,087	3,600,000	3,300,000	768,530	768,530	768,530	23.3
	Retribuciones extraordinarias	200,020,057	257,142,008	266,472,706	166,456,315	166,456,315	166,227,536	62.5
	Asistencia social al personal	31,387,722	29,166,910	33,920,839	32,286,208	32,286,208	31,859,458	95.2
	Beneficios y Compensaciones	1,529,486,965	1,049,598,051	1,943,306,046	1,753,246,507	1,752,938,069	1,647,241,220	90.2
212	Uso de bienes y servicios	37,719,036,954	42,060,864,765	43,886,381,238	38,756,892,958	38,756,395,843	28,573,673,912	88.3
	Servicios básicos	25,341,491,075	26,886,134,809	27,071,376,759	26,859,270,581	26,859,221,542	17,983,548,204	99.2
	Alquileres y derechos sobre bienes intangibles	475,395,816	590,836,890	766,284,588	590,261,885	590,261,885	462,454,746	77.0
	Mantenimiento, reparaciones y limpieza	704,253,035	1,394,811,369	1,149,412,373	718,271,553	718,271,553	702,948,191	62.5
	Servicios profesionales	1,176,455,771	1,672,656,471	1,554,972,295	1,125,979,903	1,125,626,483	1,124,490,154	72.4
	Servicios comerciales y financieros	4,213,698,229	4,527,590,066	3,980,316,521	3,710,958,706	3,710,882,605	3,679,026,669	93.2
	Pasajes y viáticos	80,471,817	233,413,188	223,857,789	121,423,948	121,423,698	120,611,851	54.2
	Impuestos, derechos, tasas y gastos judiciales	1,593,828,086	622,249,711	1,437,477,503	1,293,209,536	1,293,209,536	1,287,073,409	90.0
	Intereses de instituciones públicas financieras	10,736,776	17,300,000	18,700,000	13,610,468	13,610,468	13,610,468	72.8
	Otros servicios no personales	408,015,734	469,631,101	373,281,260	269,089,739	269,084,075	264,977,585	72.1
	Alimentos, productos agropecuarios y forestales	1,053,142,134	992,212,262	1,251,274,307	660,317,892	660,317,892	639,382,370	52.8
	Textiles y vestuario	29,805,998	85,592,296	110,421,374	56,650,684	56,650,684	20,374,970	51.3
	Productos de papel, cartón e impresos	122,004,253	276,219,189	109,543,006	47,114,577	47,114,577	45,786,142	43.0
	Cueros pieles y sus productos	8,439,442	30,023,515	20,077,530	9,522,292	9,522,292	7,836,699	47.4

Anexo No. 4.1
ADMINISTRACIÓN DESCENTRALIZADA
CLASIFICACIÓN ECONÓMICA
EJERCICIO FISCAL 2022
FONDOS NACIONALES

Código	Descripción de la Institución	2021	2022					% de Ejecución
		Devengado	Aprobado	Vigente	Compromiso	Devengado	Pagado	
	Productos quimicos, farmaceuticos, combustibles y lubricantes	1,827,606,932	3,076,134,972	2,944,780,014	1,772,928,628	1,772,915,987	1,755,139,551	60.2
	Productos metalicos	33,962,494	155,570,853	329,741,044	212,266,095	212,266,095	27,455,248	64.4
	Productos minerales no metalicos	3,722,326	23,103,561	16,016,671	6,672,478	6,672,478	5,629,279	41.7
	Material de defensa y sguridad	3,601,516	7,122,332	4,212,297	529,909	529,909	529,909	12.6
	Otros materiales y suministros	632,405,518	1,000,262,180	2,524,635,907	1,288,814,084	1,288,814,084	432,798,467	51.0
213	Intereses	3,042,409,926	5,387,790,845	5,930,158,658	5,400,160,913	5,400,160,913	4,569,495,788	91.1
	Intereses y comisiones por deuda interna a corto plazo	2,703,734,062	4,548,044,571	5,094,852,085	4,621,559,909	4,621,559,909	3,790,894,784	0.0
	Intereses y comisiones por deuda interna a largo plazo	98,753,472	82,603,165	85,334,900	57,395,948	57,395,948	57,395,948	67.3
	Intereses y comisiones por deuda externa a corto plazo	0	1,188,950	1,188,950	0	0	0	0.0
	Intereses y comisiones por deuda externa a largo plazo	239,922,392	755,954,159	748,782,723	721,205,055	721,205,055	721,205,055	96.3
214	Transferencias y donaciones corrientes	17,231,669,959	20,383,633,188	24,002,221,840	20,842,580,920	20,842,031,437	20,806,143,440	86.8
	Transferencia corriente al sector privado	16,747,116,020	19,313,983,570	21,816,748,011	19,097,918,991	19,097,369,508	19,074,033,976	87.5
	Transferencias corrientes al sector público	369,982,381	790,345,049	2,005,007,101	1,633,119,404	1,633,119,404	1,629,053,867	81.5
	Transferencias corrientes al sector externo	114,571,558	279,304,569	180,466,728	111,542,526	111,542,526	103,055,597	61.8
	Fideicomisos	0	0	0	0	0	0	0.0
219	Otros gastos corrientes	0	0	0	0	0	0	0.0
	Asignaciones globales para erogaciones corrientes	0	0	0	0	0	0	0.0
22	Gasto de Capital	1,479,654,557	2,443,055,739	4,306,710,556	1,194,011,102	1,194,011,102	640,503,347	27.7
221	Inversión en formación bruta de capital fijo	1,042,683,449	2,443,055,739	4,286,690,556	1,173,991,103	1,173,991,103	622,516,799	27.4
	Servicios y suministros utilizados en proyectos de inversión real	4,467,062	130,324,153	130,324,153	7,893,189	7,893,189	7,513,343	6.1
	Bienes Preexistentes	57,887,463	37,484,764	57,911,739	34,981,479	34,981,479	24,121,785	60.4
	Maquinaria y equipo	430,826,131	1,235,654,094	3,034,072,300	793,433,961	793,433,961	336,176,478	26.2
	Libros, revistas y otros elementos coleccionables	1,027,422	5,173,971	2,891,903	1,205,055	1,205,055	327,255	41.7
	Semovientes	1,786,733	385,621	68,693	0	0	0	0.0

Anexo No. 4.1
ADMINISTRACIÓN DESCENTRALIZADA
CLASIFICACIÓN ECONÓMICA
EJERCICIO FISCAL 2022
FONDOS NACIONALES

Código	Descripción de la Institución	2021	2022					% de Ejecución
		Devengado	Aprobado	Vigente	Compromiso	Devengado	Pagado	
	Activos intangibles	73,426,349	227,081,379	379,085,235	107,346,646	107,346,646	91,156,149	28.3
	Equipo militar y de seguridad	6,119,872	22,542,495	15,950,495	0	0	0	0.0
	Construcciones	467,142,416	784,409,262	666,386,038	229,130,771	229,130,771	163,221,789	34.4
222	Transferencias y donaciones de capital	436,971,108	0	20,020,000	20,019,999	20,019,999	17,986,547	100.0
	Transferencias de capital al sector privado	83,365,000	0	20,020,000	20,019,999	20,019,999	17,986,547	100.0
	Transferencias de capital al sector público	0	0	0	0	0	0	0.0
*	Fideicomisos	353,606,108	0	0	0	0	0	0.0
229	Otros gastos de capital	0	0	0	0	0	0	0.0
	Asignaciones globales para erogaciones de capital	0	0	0	0	0	0	0.0
23	Aplicaciones Financieras	32,572,845,383	36,669,642,967	54,852,742,434	41,778,707,800	41,778,707,800	41,240,366,238	76.2
231	Inversión financiera	31,439,272,192	34,873,676,132	52,726,421,869	39,751,913,227	39,751,913,227	39,751,913,227	75.4
	Préstamos a corto plazo	9,758,764,574	11,256,365,762	22,552,610,775	20,947,239,015	20,947,239,015	20,947,239,015	92.9
	Préstamos a largo plazo	3,437,924,426	2,595,097,969	2,497,682,530	1,746,180,496	1,746,180,496	1,746,180,496	69.9
	Títulos y valores	18,088,583,192	20,122,212,401	27,676,128,564	17,058,493,716	17,058,493,716	17,058,493,716	61.6
	Fideicomisos	154,000,000	900,000,000	0	0	0	0	0.0
	Participación de capital y compra de acciones	0	0	0	0	0	0	0.0
232	Amortización de la deuda	1,133,573,191	1,795,966,835	2,126,320,565	2,026,794,574	2,026,794,574	1,488,453,011	95.3
	Servicio de la deuda pública interna a corto plazo	950,047,619	789,089,336	764,799,266	742,532,362	742,532,362	468,115,341	0.0
	Servicio de la deuda pública interna a largo plazo	97,715,514	149,242,754	502,852,754	500,592,603	500,592,603	500,592,603	99.6
	Servicio de la deuda pública externa a corto plazo	0	0	0	0	0	0	0.0
	Servicio de la deuda pública externa a largo plazo	85,810,058	857,634,745	858,668,545	783,669,608	783,669,608	519,745,067	91.3

Anexo No. 4.2
ADMINISTRACIÓN DESCENTRALIZADA
CLASIFICACIÓN ECONÓMICA
EJERCICIO FISCAL 2022
FONDOS EXTERNOS

Código	Descripción de la Institución	2021	2022					% de Ejecución
		Devengado	Aprobado	Vigente	Compromiso	Devengado	Pagado	
	TOTAL GENERAL	1,762,433,308	2,039,500,420	2,078,818,269	725,987,764	724,808,052	700,362,789	34.9
21	Gasto Corriente	454,266,911	37,737,110	70,570,880	43,805,616	42,625,904	41,920,902	60.4
211	Remuneraciones a los empleados	235,960,525	26,100,000	26,100,000	26,100,000	26,100,000	26,100,000	100.0
	Personal permanente	26,100,000	26,100,000	26,100,000	26,100,000	26,100,000	26,100,000	100.0
	Personal no permanente	23,774,468	0	0	0	0	0	0.0
	Asignaciones familiares	0	0	0	0	0	0	0.0
	Retribuciones extraordinarias	0	0	0	0	0	0	0.0
	Asistencia social al personal	0	0	0	0	0	0	0.0
	Beneficios y Compensaciones	186,086,057	0	0	0	0	0	0.0
212	Uso de bienes y servicios	218,299,748	9,812,110	43,645,880	17,662,840	16,483,129	15,778,127	37.8
	Servicios básicos	0	0	0	0	0	0	0.0
	Alquileres y derechos sobre bienes intangibles	0	0	0	0	0	0	0.0
	Mantenimiento, reparaciones y limpieza	0	0	0	0	0	0	0.0
	Servicios profesionales	12,195,804	0	19,433,770	6,746,387	5,566,676	5,506,226	28.6
	Servicios comerciales y financieros	176,450	0	6,400,000	331,191	331,191	331,191	5.2
	Pasajes y viáticos	1,794,953	0	800,000	128,600	128,600	128,600	16.1
	Impuestos, derechos, tasas y gastos judiciales	0	0	0	0	0	0	0.0
	Intereses de instituciones públicas financieras	0	0	0	0	0	0	0.0
	Otros servicios no personales	0	0	200,000	0	0	0	0.0
	Alimentos, productos agropecuarios y forestales	0	0	100,000	0	0	0	0.0
	Textiles y vestuario	0	0	900,000	644,552	644,552	0	71.6
	Productos de papel, cartón e impresos	1,796,514	0	400,000	0	0	0	0.0
	Cueros pieles y sus productos	0	0	0	0	0	0	0.0

Anexo No. 4.2
ADMINISTRACIÓN DESCENTRALIZADA
CLASIFICACIÓN ECONÓMICA
EJERCICIO FISCAL 2022
FONDOS EXTERNOS

Código	Descripción de la Institución	2021	2022					% de Ejecución
		Devengado	Aprobado	Vigente	Compromiso	Devengado	Pagado	
	Productos químicos, farmaceuticos, combustibles y lubricantes	184,442,873	9,812,110	10,012,110	9,812,110	9,812,110	9,812,110	98.0
	Productos metalicos	528,885	0	0	0	0	0	0.0
	Productos minerales no metalicos	0	0	0	0	0	0	0.0
	Material de defensa y sguridad	0	0	0	0	0	0	0.0
	Otros materiales y suministros	17,364,268	0	5,400,000	0	0	0	0.0
213	Intereses	6,638	1,825,000	825,000	42,775	42,775	42,775	5.2
	Intereses y comisiones por deuda interna a corto plazo	0	0	0	0	0	0	0.0
	Intereses y comisiones por deuda interna a largo plazo	0	0	0	0	0	0	0.0
	Intereses y comisiones por deuda externa a corto plazo	0	0	0	0	0	0	0.0
	Intereses y comisiones por deuda externa a largo plazo	6,638	1,825,000	825,000	42,775	42,775	42,775	5.2
214	Transferencias y donaciones corrientes	0	0	0	0	0	0	0.0
	Transferencia corriente al sector privado	0	0	0	0	0	0	0.0
	Transferencias corrientes al sector público	0	0	0	0	0	0	0.0
	Transferencias corrientes al sector externo	0	0	0	0	0	0	0.0
	Fideicomisos	0	0	0	0	0	0	0.0
219	Otros gastos corrientes	0	0	0	0	0	0	0.0
	Asignaciones globales para erogaciones corrientes	0	0	0	0	0	0	0.0
22	Gasto de Capital	462,253,397	2,001,763,310	2,008,247,389	682,182,148	682,182,148	658,441,887	34.0
221	Inversión en formación bruta de capital fijo	462,253,397	2,001,763,310	2,008,247,389	682,182,148	682,182,148	658,441,887	34.0
	Servicios y suministros utilizados en proyectos de inversión real	37,089,290	78,846,555	76,571,555	34,998,053	34,998,053	33,273,125	45.7
	Bienes Preexistentes	45,649,713	0	0	0	0	0	0.0
	Maquinaria y equipo	78,681,424	729,993,499	788,467,578	184,091,460	184,091,460	162,253,185	23.3
	Libros, revisas y otros elementos coleccionables	0	0	125,000	0	0	0	0.0
	Semovientes	0	0	0	0	0	0	0.0

Anexo No. 4.2
ADMINISTRACIÓN DESCENTRALIZADA
CLASIFICACIÓN ECONÓMICA
EJERCICIO FISCAL 2022
FONDOS EXTERNOS

Código	Descripción de la Institución	2021	2022					% de Ejecución
		Devengado	Aprobado	Vigente	Compromiso	Devengado	Pagado	
	Activos intangibles	995,623	2,225,000	3,318,000	58,411	58,411	58,411	1.8
	Equipo militar y de seguridad	0	0	0	0	0	0	0.0
	Construcciones	299,837,349	1,190,698,256	1,139,765,256	463,034,224	463,034,224	462,857,165	40.6
222	Transferencias y donaciones de capital	0	0	0	0	0	0	0.0
	Transferencias de capital al sector privado	0	0	0	0	0	0	0.0
	Transferencias de capital al sector público	0	0	0	0	0	0	0.0
*	Fideicomisos	0	0	0	0	0	0	0.0
229	Otros gastos de capital	0	0	0	0	0	0	0.0
	Asignaciones globales para erogaciones de capital	0	0	0	0	0	0	0.0
23	Aplicaciones Financieras	845,913,000	0	0	0	0	0	0.0
231	Inversión financiera	845,913,000	0	0	0	0	0	0.0
	Préstamos a corto plazo	0	0	0	0	0	0	0.0
	Préstamos a largo plazo	724,905,500	0	0	0	0	0	0.0
	Títulos y valores	121,007,500	0	0	0	0	0	0.0
	Fideicomisos	0	0	0	0	0	0	0.0
	Participación de capital y compra de acciones	0	0	0	0	0	0	0.0
232	Amortización de la deuda	0	0	0	0	0	0	0.0
	Servicio de la deuda pública interna a corto plazo	0	0	0	0	0	0	0.0
	Servicio de la deuda pública interna a largo plazo	0	0	0	0	0	0	0.0
	Servicio de la deuda pública externa a corto plazo	0	0	0	0	0	0	0.0
	Servicio de la deuda pública externa a largo plazo	0	0	0	0	0	0	0.0

Anexo N° 5
ADMINISTRACIÓN DESCENTRALIZADA
EGRESOS POR INSTITUCION
FONDOS TOTALES

Código	Descripción de la Institución	2021	2022					% de Ejecución
		Devengado	Aprobado	Vigente	Compromiso	Devengado	Pagado	
500	Instituto Nacional Agrario	411,171,992	346,058,208	499,191,729	498,280,654	498,240,393	438,357,547	99.8
501	Instituto Hondureño de Turismo	236,946,561	146,813,892	160,813,892	140,765,845	140,765,845	116,091,206	87.5
503	Instituto Nacional de Formación Profesional	946,079,874	1,130,161,575	1,152,368,775	967,222,524	967,222,524	967,222,524	83.9
504	Instituto de Crédito Educativo	11,207,852	18,634,953	22,074,953	9,731,079	9,731,079	9,731,079	44.1
505	Instituto Hondureño de Antropología e Historia	45,122,325	50,898,434	50,898,434	48,403,771	48,083,641	48,083,641	94.5
506	Consejo Nacional Supervisor de Cooperativas	70,446,735	82,564,043	84,350,917	73,841,790	73,841,790	68,519,314	87.5
507	Inst. Hondureño para Prev. y Trat. del Alcohol., Drog. y Farm.	17,903,487	21,284,645	31,328,385	30,741,420	30,741,420	30,741,420	98.1
508	Patronato Nacional de la Infancia	704,084,357	734,523,250	1,955,523,250	1,536,755,097	1,536,755,097	1,536,755,097	78.6
509	Com. Nac. Pro Instalac. Dep. y Mejor. del Dep. (CONAPID)	39,545,396	48,712,115	111,361,360	80,665,467	80,665,467	80,484,609	72.4
510	Confederación Deportiva Autónoma de Honduras (CONDEPAH)	307,436,173	24,249,714	24,249,714	23,965,098	23,965,098	23,609,073	98.8
511	Universidad de Ciencias Forestales	128,954,497	135,385,241	135,385,241	117,805,072	117,805,072	116,603,161	87.0
512	Instituto Nacional de la Mujer	41,798,845	43,388,673	65,841,444	33,419,468	33,419,468	32,874,501	50.8
513	Instituto Nacional de Estadísticas	91,810,931	85,261,859	104,000,000	88,369,235	87,802,529	80,134,676	84.4
514	Comisión Para La Defensa Y La Promoción de la Competencia	41,749,133	38,628,044	46,026,812	45,995,070	45,995,070	38,167,386	99.9
515	Instituto Hondureño de Ciencia, Tecnología e Innovación	43,927,725	56,560,541	71,981,979	53,860,357	53,860,357	52,844,061	74.8
516	Comité Nac. de Prevenc. Contra Tortura, Tratos Crueles, Inho Deg	11,725,974	13,259,693	13,259,693	13,092,123	13,092,123	13,092,123	98.7
601	Instituto Hondureño de Seguridad Social	13,332,231,629	14,674,574,283	20,719,074,283	15,794,385,805	15,794,385,805	15,794,385,805	76.2
602	Inst. Nal. de Jubi. y Pen. de los Emp. y Fun. del Poder Ejec.	8,465,502,488	11,865,659,000	13,323,459,000	9,458,117,926	9,458,117,926	9,458,117,926	71.0
603	Instituto Nacional de Previsión del Magisterio	21,453,204,210	23,473,000,000	31,052,169,129	28,464,515,003	28,464,515,003	28,464,515,003	91.7
604	Instituto de Previsión Militar	6,873,526,177	9,599,003,980	13,550,403,980	7,523,337,081	7,523,337,081	7,523,337,081	55.5
605	Ins. de Prev. Soc. de los Emp. de la Univ. Nal. Aut. de Honduras	1,559,830,615	1,773,438,666	2,273,138,666	2,084,677,445	2,084,677,445	2,084,677,445	91.7
701	Universidad Nacional Autónoma de Honduras	3,254,329,506	5,155,799,701	5,155,799,701	4,445,596,695	4,445,596,695	4,445,596,695	86.2
702	Universidad Pedagógica Nacional Francisco Morazán	645,577,310	668,889,366	695,925,846	659,526,467	659,526,467	659,526,467	94.8
703	Universidad Nacional de Agricultura	491,645,432	526,136,145	543,136,145	538,403,883	538,403,883	408,695,852	99.1
708	Hospital Escuela Universitario	2,293,280,955	2,123,909,013	2,439,896,884	2,392,556,667	2,392,556,667	2,392,556,667	98.1
801	Empresa Nacional de Energía Eléctrica	34,648,242,566	40,151,146,272	44,068,906,954	39,261,090,360	39,231,061,932	27,377,573,347	89.0
803	Empresa Nacional Portuaria	936,061,079	1,225,255,400	1,238,766,148	1,140,595,647	1,140,595,647	1,069,689,791	92.1
804	Empresa Hondureña de Telecomunicaciones	1,236,589,206	1,363,558,912	1,706,069,701	1,470,343,267	1,470,343,267	1,433,943,267	86.2
805	Servicio Autónomo Nacional de Acueductos y Alcantarillados	1,571,500,537	892,949,244	1,088,132,514	603,034,870	601,716,294	527,689,070	55.3
806	Instituto Hondureño de Mercadeo Agrícola	160,880,432	187,196,116	292,332,526	156,696,068	156,696,068	146,503,675	53.6
807	Suplidora Nacional de Productos Básicos	984,413,452	899,223,063	1,096,823,063	513,055,396	513,055,396	512,449,637	46.8
808	Ferrocarril Nacional de Honduras	12,022,461	15,883,869	15,883,869	12,907,458	12,907,458	11,788,105	81.3
809	Empresa de Correos de Honduras	139,839,424	143,161,175	160,446,175	143,630,156	143,630,156	113,247,030	89.5
901	Banco Hondureño para la Producción y la Vivienda	5,113,848,875	3,172,398,602	3,551,104,898	2,767,316,260	2,767,316,260	2,767,316,260	77.9
902	Banco Central de Honduras	3,779,235,932	6,622,484,434	6,622,484,434	5,100,364,837	5,100,364,837	5,100,364,837	77.0
903	Banco Nacional de Desarrollo Agrícola	281,885,818	458,654,098	1,457,154,098	1,278,632,151	1,278,632,151	1,278,632,151	87.7
950	Comisión Nacional de Bancos y Seguros	582,593,327	742,739,997	877,462,919	644,971,430	644,971,430	644,971,430	73.5

Anexo N° 5.1
ADMINISTRACIÓN DESCENTRALIZADA
EGRESOS POR INSTITUCION
FONDOS NACIONALES

Código	Descripción de la Institucion	2021	2022					% de Ejecución
		Devengado	Aprobado	Vigente	Compromiso	Devengado	Pagado	
500	Instituto Nacional Agrario	411,171,992	346,058,208	499,191,729	498,280,654	498,240,393	438,357,547	99.8
501	Instituto Hondureño de Turismo	236,946,561	146,813,892	160,813,892	140,765,845	140,765,845	116,091,206	87.5
503	Instituto Nacional de Formación Profesional	939,174,439	1,130,161,575	1,152,368,775	967,222,524	967,222,524	967,222,524	83.9
504	Instituto de Crédito Educativo	11,207,852	18,634,953	22,074,953	9,731,079	9,731,079	9,731,079	44.1
505	Instituto Hondureño de Antropología e Historia	45,122,325	50,898,434	50,898,434	48,403,771	48,083,641	48,083,641	94.5
506	Consejo Nacional Supervisor de Cooperativas	70,446,735	82,564,043	84,350,917	73,841,790	73,841,790	68,519,314	87.5
507	Inst. Hondureño para Prev. y Trat. del Alcohol.,Drog.y Farm.	17,903,487	21,284,645	31,328,385	30,741,420	30,741,420	30,741,420	98.1
508	Patronato Nacional de la Infancia	704,084,357	734,523,250	1,955,523,250	1,536,755,097	1,536,755,097	1,536,755,097	78.6
509	Com. Nac. Pro Instalac. Dep. y Mejor. del Dep. (CONAPID)	39,545,396	48,712,115	111,361,360	80,665,467	80,665,467	80,484,609	72.4
510	Confederación Deportiva Autónoma de Honduras (CONDEPAH)	307,436,173	24,249,714	24,249,714	23,965,098	23,965,098	23,609,073	98.8
511	Universidad de Ciencias Forestales	128,954,497	135,385,241	135,385,241	117,805,072	117,805,072	116,603,161	87.0
512	Instituto Nacional de la Mujer	41,798,845	43,388,673	65,841,444	33,419,468	33,419,468	32,874,501	50.8
513	Instituto Nacional de Estadísticas	91,810,931	85,261,859	104,000,000	88,369,235	87,802,529	80,134,676	84.4
514	Comisión Para La Defensa Y La Promoción de la Competencia	41,749,133	38,628,044	46,026,812	45,995,070	45,995,070	38,167,386	99.9
515	Instituto Hondureño de Ciencia, Tecnología e Innovación	43,927,725	56,560,541	71,981,979	53,860,357	53,860,357	52,844,061	74.8
516	Comité Nac.de Prevenc.Contra Tortura,Tratos Crueles,Inho Deg	11,725,974	13,259,693	13,259,693	13,092,123	13,092,123	13,092,123	98.7
601	Instituto Hondureño de Seguridad Social	13,332,231,629	14,674,574,283	20,719,074,283	15,794,385,805	15,794,385,805	15,794,385,805	76.2
602	Inst. Nal. de Jubi.y Pen. de los Emp. y Fun. del Poder Ejec.	8,465,502,488	11,865,659,000	13,323,459,000	9,458,117,926	9,458,117,926	9,458,117,926	71.0
603	Instituto Nacional de Previsión del Magisterio	21,453,204,210	23,473,000,000	31,052,169,129	28,464,515,003	28,464,515,003	28,464,515,003	91.7
604	Instituto de Previsión Militar	6,873,526,177	9,599,003,980	13,550,403,980	7,523,337,081	7,523,337,081	7,523,337,081	55.5
605	Ins. de Prev.Soc. de los Emp.de la Univ.Nal.Aut. de Honduras	1,559,830,615	1,773,438,666	2,273,138,666	2,084,677,445	2,084,677,445	2,084,677,445	91.7
701	Universidad Nacional Autónoma de Honduras	3,254,329,506	5,155,799,701	5,155,799,701	4,445,596,695	4,445,596,695	4,445,596,695	86.2
702	Universidad Pedagógica Nacional Francisco Morazán	645,577,310	668,889,366	695,925,846	659,526,467	659,526,467	659,526,467	94.8
703	Universidad Nacional de Agricultura	489,020,741	526,136,145	543,136,145	538,403,883	538,403,883	408,695,852	99.1
708	Hospital Escuela Universitario	2,048,795,148	2,087,996,903	2,403,984,774	2,356,644,557	2,356,644,557	2,356,644,557	98.0
801	Empresa Nacional de Energía Eléctrica	34,171,824,248	38,147,557,962	42,026,000,795	38,571,014,706	38,542,165,989	26,713,122,667	91.7
803	Empresa Nacional Portuaria	936,061,079	1,225,255,400	1,238,766,148	1,140,595,647	1,140,595,647	1,069,689,791	92.1
804	Empresa Hondureña de Telecomunicaciones	1,236,589,206	1,363,558,912	1,706,069,701	1,470,343,267	1,470,343,267	1,433,943,267	86.2
805	Servicio Autónomo Nacional de Acueductos y Alcantarillados	1,385,414,480	892,949,244	1,088,132,514	603,034,870	601,716,294	527,689,070	55.3
806	Instituto Hondureño de Mercadeo Agrícola	160,880,432	187,196,116	292,332,526	156,696,068	156,696,068	146,503,675	53.6
807	Suplidora Nacional de Productos Básicos	984,413,452	899,223,063	1,096,823,063	513,055,396	513,055,396	512,449,637	46.8
808	Ferrocarril Nacional de Honduras	12,022,461	15,883,869	15,883,869	12,907,458	12,907,458	11,788,105	81.3
809	Empresa de Correos de Honduras	139,839,424	143,161,175	160,446,175	143,630,156	143,630,156	113,247,030	89.5
901	Banco Hondureño para la Producción y la Vivienda	4,267,935,875	3,172,398,602	3,551,104,898	2,767,316,260	2,767,316,260	2,767,316,260	77.9
902	Banco Central de Honduras	3,779,235,932	6,622,484,434	6,622,484,434	5,100,364,837	5,100,364,837	5,100,364,837	77.0
903	Banco Nacional de Desarrollo Agrícola	281,885,818	458,654,098	1,457,154,098	1,278,632,151	1,278,632,151	1,278,632,151	87.7
950	Comisión Nacional de Bancos y Seguros	582,593,327	742,739,997	877,462,919	644,971,430	644,971,430	644,971,430	73.5
Total		109,203,719,976	126,671,945,796	154,378,409,242	127,490,681,176	127,459,586,788	115,168,526,171	82.6

Anexo N° 5.2
ADMINISTRACIÓN DESCENTRALIZADA
EGRESOS POR INSTITUCION
FONDOS EXTERNOS

Código	Descripción de la Institucion	2021	2022					% de Ejecución
		Devengado	Aprobado	Vigente	Compromiso	Devengado	Pagado	
500	Instituto Nacional Agrario	0	0	0	0	0	0	0.0
501	Instituto Hondureño de Turismo	0	0	0	0	0	0	0.0
503	Instituto Nacional de Formación Profesional	6,905,435	0	0	0	0	0	0.0
504	Instituto de Crédito Educativo	0	0	0	0	0	0	0.0
505	Instituto Hondureño de Antropología e Historia	0	0	0	0	0	0	0.0
506	Consejo Nacional Supervisor de Cooperativas	0	0	0	0	0	0	0.0
507	Inst. Hondureño para Prev. y Trat. del Alcohol.,Drog.y Farm.	0	0	0	0	0	0	0.0
508	Patronato Nacional de la Infancia	0	0	0	0	0	0	0.0
509	Com. Nac. Pro Instalac. Dep. y Mejor. del Dep. (CONAPID)	0	0	0	0	0	0	0.0
510	Confederación Deportiva Autónoma de Honduras (CONDEPAH)	0	0	0	0	0	0	0.0
511	Universidad de Ciencias Forestales	0	0	0	0	0	0	0.0
512	Instituto Nacional de la Mujer	0	0	0	0	0	0	0.0
513	Instituto Nacional de Estadísticas	0	0	0	0	0	0	0.0
514	Comisión Para La Defensa Y La Promoción de la Competencia	0	0	0	0	0	0	0.0
515	Instituto Hondureño de Ciencia, Tecnología e Innovación	0	0	0	0	0	0	0.0
516	Comité Nac.de Prevenc.Contra Tortura,Tratos Crueles,Inho Deg	0	0	0	0	0	0	0.0
601	Instituto Hondureño de Seguridad Social	0	0	0	0	0	0	0.0
602	Inst. Nal. de Jubi.y Pen. de los Emp. y Fun. del Poder Ejec.	0	0	0	0	0	0	0.0
603	Instituto Nacional de Previsión del Magisterio	0	0	0	0	0	0	0.0
604	Instituto de Previsión Militar	0	0	0	0	0	0	0.0
605	Ins. de Prev.Soc. de los Emp.de la Univ.Nal.Aut. de Honduras	0	0	0	0	0	0	0.0
701	Universidad Nacional Autónoma de Honduras	0	0	0	0	0	0	0.0
702	Universidad Pedagógica Nacional Francisco Morazán	0	0	0	0	0	0	0.0
703	Universidad Nacional de Agricultura	2,624,691	0	0	0	0	0	0.0
708	Hospital Escuela Universitario	244,485,807	35,912,110	35,912,110	35,912,110	35,912,110	35,912,110	100.0
801	Empresa Nacional de Energía Eléctrica	476,418,318	2,003,588,310	2,042,906,159	690,075,654	688,895,942	664,450,679	33.7
803	Empresa Nacional Portuaria	0	0	0	0	0	0	0.0
804	Empresa Hondureña de Telecomunicaciones	0	0	0	0	0	0	0.0
805	Servicio Autónomo Nacional de Acueductos y Alcantarillados	186,086,057	0	0	0	0	0	0.0
806	Instituto Hondureño de Mercadeo Agrícola	0	0	0	0	0	0	0.0
807	Suplidora Nacional de Productos Básicos	0	0	0	0	0	0	0.0
808	Ferrocarril Nacional de Honduras	0	0	0	0	0	0	0.0
809	Empresa de Correos de Honduras	0	0	0	0	0	0	0.0
901	Banco Hondureño para la Producción y la Vivienda	845,913,000	0	0	0	0	0	0.0
902	Banco Central de Honduras	0	0	0	0	0	0	0.0
903	Banco Nacional de Desarrollo Agrícola	0	0	0	0	0	0	0.0
950	Comisión Nacional de Bancos y Seguros	0	0	0	0	0	0	0.0
Total		1,762,433,308	2,039,500,420	2,078,818,269	725,987,764	724,808,052	700,362,789	34.9

Anexo N° 6
ADMINISTRACIÓN DESCENTRALIZADA
EGRESOS POR FUENTE Y ORGANISMO FINANCIADOR
EJERCICIO FISCAL 2022

Cód.	Descripción	2021	2022				
		Recaudado	Aprobado	Vigente	Compromiso	Devengado	Pagado
TOTAL GENERAL		110,966,153,284	128,711,446,216	156,457,227,511	128,216,668,940	128,184,394,840	115,868,888,960
	FUENTES INTERNAS	109,203,719,976	126,671,945,796	154,378,409,242	127,490,681,176	127,459,586,788	115,168,526,171
11	Tesoro Nacional	8,080,143,671	9,177,899,049	15,553,034,237	12,267,213,891	12,238,271,630	10,577,512,254
1	Tesorería General de la República - Efectivo	7,876,387,370	9,177,899,049	15,553,034,237	12,267,213,891	12,238,271,630	10,577,512,254
610	Fideicomiso Nacional de Apoyo y Promoción del Deporte	203,756,301	0	0	0	0	0
12	Recursos Propios	98,023,496,435	114,327,426,278	135,657,965,354	112,056,057,635	112,053,905,506	102,653,271,794
99	Misma Institución	98,023,496,435	114,327,426,278	135,657,965,354	112,056,057,635	112,053,905,506	102,653,271,794
13	Crédito Interno	2,738,585,859	3,166,620,469	3,166,620,469	3,166,620,469	3,166,620,469	1,936,952,941
18	Varios Particulares	2,575,355,799	3,166,620,469	3,166,620,469	3,166,620,469	3,166,620,469	1,936,952,941
224	Banco Central De Honduras	163,230,060	0	0	0	0	0
14	Donaciones Internas	1,494,010	0	789,182	789,182	789,182	789,182
11	Instituciones de la Administración Central	0	0	70,964	70,964	70,964	70,964
18	Varios Particulares	1,494,010	0	718,218	718,218	718,218	718,218
99	Misma Institución	0	0	0	0	0	0
263	Organismos Varios	0	0	0	0	0	0
17	Aportaciones Internas	360,000,000	0	0	0	0	0
13	Municipios	360,000,000	0	0	0	0	0
	FUENTES EXTERNAS	1,762,433,308	2,039,500,420	2,078,818,269	725,987,764	724,808,052	700,362,789
21	Crédito Externo	1,391,895,155	1,866,906,310	1,866,906,310	593,747,861	593,747,861	593,571,396
147	Agencia Internacional del Japón	10,612,806	573,277,196	573,277,196	99,295,628	99,295,628	99,295,628
172	Banco Centroamericano de Integración Económica	727,530,191	0	0	0	0	0
173	Banco Interamericano de Desarrollo	653,752,158	1,293,629,114	1,293,629,114	494,452,233	494,452,233	494,275,767
266	The Bank of New York Mellon	0	0	0	0	0	0
22	Donaciones Externas	126,052,346	136,682,000	175,999,849	96,327,792	95,148,081	70,879,283
133	Japón	6,905,435	0	0	0	0	0
141	Taiwan (República China Nacionalista)	18,935,467	0	33,557,849	5,422,320	4,242,608	3,537,606
173	Banco Interamericano de Desarrollo	100,211,444	136,682,000	142,442,000	90,905,473	90,905,473	67,341,678
26	MDRI	113,653,293	0	0	0	0	0
173	Banco Interamericano de Desarrollo	113,653,293	0	0	0	0	0
27	Alivio de la Deuda - Club de Paris	130,832,514	35,912,110	35,912,110	35,912,110	35,912,110	35,912,110
133	Japón	66,831,395	35,912,110	35,912,110	35,912,110	35,912,110	35,912,110
138	República Federal de Alemania	64,001,119	0	0	0	0	0

Anexo N° 7
ADMINISTRACIÓN DESCENTRALIZADA
EGRESOS POR FINALIDAD Y FUNCIÓN
EJERCICIO FISCAL 2022

Cód.	Descripción	2021	2022				
		Devengado	Aprobado	Vigente	Compromiso	Devengado	Pagado
TOTAL GENERAL		110,966,153,284	128,711,446,216	156,457,227,511	128,216,668,940	128,184,394,840	115,868,888,960
1	SERVICIOS PUBLICOS GENERALES	3,302,397,810	5,510,387,464	6,677,641,163	6,277,295,629	6,277,295,629	4,812,429,860
20	Dirección Superior Ejecutiva	8,886,324	10,928,316	22,179,338	21,621,236	21,621,236	21,621,236
50	Administración Fiscal	68,645,003	80,694,225	82,481,099	72,040,058	72,040,058	66,717,582
90	Administración Gubernamental sin Discriminar	3,224,866,484	5,418,764,923	6,572,980,726	6,183,634,336	6,183,634,336	4,724,091,041
3	ASUNTOS ECONOMICOS	46,325,687,371	51,094,997,854	57,480,897,810	48,826,586,826	48,796,518,137	38,068,757,034
10	Energía y Combustible	31,734,151,211	35,179,660,065	39,197,420,747	34,504,555,988	34,474,527,560	23,994,680,347
30	Comunicaciones	1,376,418,630	1,506,710,087	1,866,505,876	1,613,963,423	1,613,963,423	1,547,180,296
40	Transporte y Almacenaje	948,073,540	1,241,129,269	1,254,640,017	1,153,493,104	1,153,493,104	1,081,467,896
51	Agricultura y Ganadería	457,207,553	394,456,937	553,225,278	552,173,505	552,133,244	486,328,163
60	Industria, Comercio y Turismo	865,279,470	651,767,142	665,767,142	495,419,594	495,419,594	470,744,954
70	Seguros y Finanzas	9,757,563,951	10,996,277,131	12,508,206,349	9,791,284,678	9,791,284,678	9,791,284,678
90	Servicios Económicos sin Discriminar	1,186,993,016	1,124,997,223	1,435,132,401	715,696,534	715,696,534	697,070,699
4	PROTECCION DEL MEDIO AMBIENTE	36,337,169	59,610,080	58,246,531	5,352,932	5,348,445	5,327,210
12	Ordenación de Aguas Residuales	36,337,169	59,610,080	58,246,531	5,352,932	5,348,445	5,327,210
5	VIVIENDA Y SERVICIOS COMUNITARIOS	1,535,163,368	833,324,164	1,029,870,983	597,681,938	596,367,849	522,361,860
30	Abastecimiento de Agua	1,535,163,368	833,324,164	1,029,870,983	597,681,938	596,367,849	522,361,860
6	SERVICIOS DE SALUD	8,576,556,723	10,475,847,141	10,785,999,862	8,778,711,406	8,778,711,406	8,778,711,406
10	Promoción y Prevención de la Salud	2,310,571	2,945,421	2,661,222	2,641,692	2,641,692	2,641,692
20	Atención Médica Hospitalaria	6,274,258,606	8,341,581,799	8,336,953,931	6,377,034,556	6,377,034,556	6,377,034,556
90	Servicios de Salud sin Discriminar	2,299,987,546	2,131,319,921	2,446,384,709	2,399,035,159	2,399,035,159	2,399,035,159
7	EDUCACION, INVESTIGACION, CULTURA Y ACTIVIDADES RECREATIVAS	5,758,188,453	7,673,244,617	7,800,886,498	6,771,301,027	6,770,414,190	6,722,107,374
13	Formación Profesional	946,079,874	1,130,161,575	1,152,368,775	967,222,524	967,222,524	967,222,524
14	Enseñanza Superior	4,028,770,313	5,959,983,308	5,987,019,788	5,222,837,234	5,222,837,234	5,221,635,323
20	Ciencia y Tecnología	42,374,634	54,785,383	71,671,979	53,850,357	53,850,357	52,834,061
50	Actividades Deportivas y de Recreación	346,971,569	72,951,829	135,601,074	104,620,565	104,620,565	104,083,682
90	Educación, Investigación, Cultura y Actividades Recreativas	393,992,064	455,362,522	454,224,882	422,770,346	421,883,510	376,331,783
8	PROTECCION SOCIAL	45,431,822,389	53,064,034,896	72,623,684,664	56,959,739,183	56,959,739,183	56,959,194,216
10	Previsión y Asistencia Social	44,832,269,455	52,325,796,796	71,858,365,925	56,422,520,915	56,422,520,915	56,422,520,915
20	Seguridad Social	546,028,115	681,599,734	686,227,602	490,716,676	490,716,676	490,716,676
90	Protección Social sin Discriminar	53,524,819	56,638,366	79,091,137	46,501,591	46,501,591	45,956,625
	Suma:	110,966,153,284	128,711,446,216	156,457,227,511	128,216,668,940	128,184,394,840	115,868,888,960

Anexo N° 8
MODIFICACIONES DE LA ADMINISTRACION DESCENTRALIZADA
EJERCICIO FISCAL 2022
(Millones de Lempiras)

Institución		Acumulado		
Cód.	Descripción	Aumento	Disminución	Monto
500	Instituto Nacional Agrario	172,266,218	19,132,697	153,133,521
501	Instituto Hondureño de Turismo	59,014,026	45,014,026	14,000,000
503	Instituto Nacional de Formación Profesional	198,509,031	176,301,831	22,207,200
504	Instituto de Crédito Educativo	4,539,800	1,099,800	3,440,000
505	Instituto Hondureño de Antropología e Historia	3,882,998	3,882,998	0
506	Consejo Nacional Supervisor de Cooperativas	15,694,457	13,907,583	1,786,874
507	Inst. Hondureño para Prev. y Trat. del Alcohol.,Drog.y Farm.	13,539,394	3,495,654	10,043,740
508	Patronato Nacional de la Infancia	1,224,902,839	3,902,839	1,221,000,000
509	Com. Nac. Pro Instalac. Dep. y Mejor. del Dep. (CONAPID)	65,963,995	3,314,750	62,649,245
510	Confederación Deportiva Autónoma de Honduras (CONDEPAH)	786,850	786,850	0
511	Universidad de Ciencias Forestales	16,910,850	16,910,850	0
512	Instituto Nacional de la Mujer	46,257,748	23,804,977	22,452,771
513	Instituto Nacional de Estadísticas	40,592,165	21,854,024	18,738,141
514	Comisión Para La Defensa Y La Promoción de la Competencia	14,717,357	7,318,589	7,398,768
515	Instituto Hondureño de Ciencia, Tecnología e Innovación	44,108,208	28,686,770	15,421,438
516	Comité Nac.de Prevenc.Contra Tortura,Tratos Crueles,Inho Deg	1,976,737	1,976,737	0
601	Instituto Hondureño de Seguridad Social	6,333,298,497	288,798,497	6,044,500,000
602	Inst. Nal. de Jubi.y Pen. de los Emp. y Fun. del Poder Ejec.	2,473,000,640	1,015,200,640	1,457,800,000
603	Instituto Nacional de Previsión del Magisterio	15,006,358,361	7,427,189,232	7,579,169,129
604	Instituto de Previsión Militar	3,957,400,000	6,000,000	3,951,400,000
605	Ins. de Prev.Soc. de los Emp.de la Univ.Nal.Aut. de Honduras	502,797,453	3,097,453	499,700,000
701	Universidad Nacional Autónoma de Honduras	152,491,459	152,491,459	0
702	Universidad Pedagógica Nacional Francisco Morazán	68,162,680	41,126,200	27,036,480
703	Universidad Nacional de Agricultura	107,202,138	90,202,138	17,000,000
708	Hospital Escuela Universitario	477,857,812	161,869,941	315,987,871
801	Empresa Nacional de Energía Eléctrica	5,226,727,864	1,308,967,182	3,917,760,682
803	Empresa Nacional Portuaria	143,696,911	130,186,163	13,510,748
804	Empresa Hondureña de Telecomunicaciones	476,520,724	134,009,935	342,510,789
805	Servicio Autónomo Nacional de Acueductos y Alcantarillados	438,599,273	243,416,003	195,183,270
806	Instituto Hondureño de Mercadeo Agrícola	113,848,130	8,711,720	105,136,410
807	Suplidora Nacional de Productos Básicos	209,733,808	12,133,808	197,600,000
808	Ferrocarril Nacional de Honduras	2,055,499	2,055,499	0
809	Empresa de Correos de Honduras	26,352,295	9,067,295	17,285,000
901	Banco Hondureño para la Producción y la Vivienda	746,366,421	367,660,125	378,706,296
902	Banco Central de Honduras	1,577,405,236	1,577,405,236	0
903	Banco Nacional de Desarrollo Agrícola	1,054,430,612	55,930,612	998,500,000
950	Comisión Nacional de Bancos y Seguros	172,444,710	37,721,788	134,722,922
		41,190,413,196	13,444,631,901	27,745,781,295

Anexo N° 9
ADMINISTRACION DESCENTRALIZADA
MODIFICACIONES POR FUENTE Y ORGANISMO
EJERCICIO FISCAL 2022

Fte	Descripción	Acumulado		
		Aumento	Disminución	Monto
11	Tesoro Nacional	7,139,109,455	763,974,267	6,375,135,188
1	Tesorería General de la República - Efectivo	7,139,109,455	763,974,267	6,375,135,188
12	Recursos Propios	33,919,231,670	12,588,692,594	21,330,539,076
99	Misma Institución	33,919,231,670	12,588,692,594	21,330,539,076
14	Donaciones Internas	70,964	0	70,964
11	Instituciones de la Administración Central	70,964	0	70,964
18	Varios Particulares	718,218	0	718,218
21	Crédito Externo	76,747,000	76,747,000	0
147	Agencia Internacional del Japón	61,500,000	61,500,000	0
173	Banco Interamericano de Desarrollo	15,247,000	15,247,000	0
22	Donaciones Externas	54,535,889	15,218,040	39,317,849
141	Taiwan (República China Nacionalista)	33,557,849	0	33,557,849
173	Banco Interamericano de Desarrollo	20,978,040	15,218,040	5,760,000
		41,190,413,196	13,444,631,901	27,745,781,295

Anexo N° 10
ADMINISTRACIÓN DESCENTRALIZADA
TIPOS DE MODIFICACIONES
EJERCICIO FISCAL 2022
(Millones de Lempiras)

Tipo de Modificación		Acumulado		
Cód.	Descripción	Aumento	Disminución	Monto
101	Ampliación de Presupuesto por el Legislativo	20,284,453,622	0	20,284,453,622
103	Ampliación por incorporación préstamos y/o donaciones externas	33,557,849	0	33,557,849
104	Ampliación por donaciones internas	789,182	0	789,182
105	Ampliación por incorporación de recursos propios	5,058,639,076	0	5,058,639,076
107	Ampliación Automática	1,221,000,000	0	1,221,000,000
111	Ampliación de presupuesto por el Legislativo con proyecto	371,807,200	0	371,807,200
113	Ampliación por incorporación de préstamos y/o Donaciones externas con proyecto	5,760,000	0	5,760,000
120	Ampliación por Incorporación de transferencias de la AC a las Instituciones Descentralizadas con Proyecto	27,000,000	0	27,000,000
121	Ampliación por Incorporación de Transferencias de la AC a las Instituciones Descentralizadas	747,591,096	0	747,591,096
127	Creación de espacio presupuestario con proyecto	410,000	0	410,000
206	Disminución de Transferencias de la AC a las Instituciones Descentralizadas	0	4,816,730	(4,816,730)
213	Disminución de espacio presupuestario con proyecto	0	410,000	(410,000)
403	Traslados ID entre grupos objetos de gasto 20000,30000 (excepto 21100, 21200, 21300, 21420) entre categorías	1,628,910,150	1,628,910,150	0
404	Traslados misma Institución de ID con proyecto	79,235,759	79,235,759	0
407	Traslado entre Instituciones Descentralizadas	2,500,000	2,500,000	0
413	Traslado mismo Programa de una misma Institución Grupo 400.00 y objetos 540.00; 550.00; 560.00, para misma finalidad	184,957	184,957	0
416	Traslado entre Programas de una misma Institución Grupo 400.00 y objetos 540.00; 550.00; 560.00, para misma finalidad, con proyecto	11,825,000	11,825,000	0
421	Traslado entre Objetos del Gasto de un mismo Programa con ERP (excepto objeto 111.00)	6,730,000	6,730,000	0
423	Traslado entre Objetos del Gasto mismo programa e instituciones que afectan al Grupo 100.00 (excepto 111.00) y los objetos 510.00, 520.00 y 530.00)	6,122,333	6,122,333	0
427	Traslados objetos gasto 200.00, 300.00 para aumentar Grupo 400.00	47,284,917	47,284,917	0
432	Traslados de Créditos entre Categorías Programáticas de una Misma Institución por Creación de Estructuras Presupuestarias	356,341,735	356,341,735	0
441	Traslado de Créditos entre Categorías Programáticas de una misma Institución por cambio de estructura de Instituciones Descentralizadas sin Proyectos	94,630,849	94,630,849	0
482	Traslados entre Objetos del Gasto de la Administración Central, ID, con proyectos	119,110,000	119,110,000	0
491	Traslados entre Objetos del Gasto de la Administración Central y/o Descentralizadas, SS.U, EPF,EPNF	11,086,529,471	11,086,529,471	0
509	Corrección de Ingresos por Rubros	0	0	0
Total		41,190,413,196	13,444,631,901	27,745,781,295