



Rendición de Cuentas sobre la Gestión de la Hacienda Pública Ejercicio Fiscal 2022

Informe Sobre la Situación Financiera Consolidada del Sector Público

INDICE

1. INFORME EJECUTIVO
2. METODOLOGIA Y POLITICAS
3. EEFF CONSOLIDADOS SECTOR PUBLICO POR
SECTOR E INDIVIDUALES POR ENTE CONTABLE

INTRODUCCIÓN

La Contaduría General de la República ha elaborado el presente informe con el propósito de proporcionar información financiera que permita a las autoridades superiores, así como a los usuarios internos y externos, tomar decisiones informadas. Este informe se ha elaborado en cumplimiento del artículo 100 de la Ley Orgánica del Presupuesto decreto 83-2004, que establece la centralización de la información financiera para la Rendición de Cuentas de la gestión de la Hacienda Pública. El numeral 3 del artículo 100 de esta Ley, establece la elaboración del Informe sobre la Situación Financiera Consolidada del Sector Público.

Adicionalmente cumpliendo con el artículo 1, numeral 2 del Reglamento de la Ley Orgánica del Presupuesto y al Acuerdo No.480-2022 del 28 de octubre de 2022 que contiene las Normas para el Cierre Contable del Ejercicio Vigente, Capítulo XIV, artículo 48, se prepara el presente Informe del Ejercicio Fiscal que concluye el 31 de diciembre de 2022, así mismo se toma como fuente de información los Estados Financieros y sus respectivos anexos que presentaron las instituciones del Sector Público a la Contaduría General de la República.

El proceso de Consolidación por sectores se agrupa de acuerdo con el clasificador Institucional vigente, de la siguiente forma:

- Sector Administración Central
- Sector Instituciones Descentralizadas
- Sector Instituciones de Seguridad Social
- Sector Universidades Nacionales
- Sector Empresa Públicas Nacionales
- Sector Empresas Públicas Financieras Bancarias
- Sector Empresas Públicas Financieras no Bancarias
- Sector Gobiernos Locales o Municipalidades

El Informe sobre la Situación Financiera Consolidada del Sector Público al 31 de diciembre de 2022 consta de 10 capítulos, separados los sectores antes descritos, a su vez cada capítulo cuenta con un Estado de Situación Financiera Consolidado y un Estado de Rendimiento Financiero Consolidado correspondiente a su sector.

Toda la documentación soporte del presente informe, contiene sus estados financieros y anexos, debidamente firmados y sellados por los funcionarios responsables de cada institución que remitieron la información, la que se encuentra en custodia en la Contaduría General de la República.

ÍNDICE

I.	<i>ESTADOS FINANCIEROS CONSOLIDADOS DEL SECTOR PÚBLICO</i>	4
–	<i>ESTADO DE SITUACIÓN FINANCIERA</i>	5
–	<i>ESTADO DE RENDIMIENTO FINANCIERO</i>	12
–	<i>NOTAS A LOS ESTADOS FINANCIEROS</i>	19
–	<i>ANÁLISIS FINANCIERO</i>	82
II.	<i>ESTADOS FINANCIEROS DE LA ADMINISTRACIÓN CENTRAL</i>	93
–	<i>ESTADO DE SITUACIÓN FINANCIERA</i>	94
–	<i>ESTADO DE RENDIMIENTO FINANCIERO</i>	98

CAPÍTULO II.
ESTADOS FINANCIEROS
CONSOLIDADOS DEL SECTOR
PÚBLICO

ESTADO DE SITUACIÓN FINANCIERA



Secretaría de Finanzas

REPÚBLICA DE HONDURAS
SECTOR PÚBLICO
ESTADO DE SITUACIÓN FINANCIERA CONSOLIDADO
AL 31 DE DICIEMBRE DE 2022 - 2021



(Valores en Lempiras)

Cuenta Contable	Ejercicio Actual 31/12/2022	Ejercicio Anterior 31/12/2021	Nota
1 ACTIVO			
11 Activo Corriente			
111 Efectivo y Equivalentes	156,699,419,979.95	151,740,831,602.59	1
1111 Caja	171,041,542.66	22,113,520.10	
1112 Bancos	56,833,008,055.40	41,886,613,168.26	
1113 Tenencias de Unidades Internacionales de Cuenta	1,335,044,858.25	9,787,094,596.18	
1114 Billetes y Monedas Extranjeras	3,576,490,184.48	16,318,881,037.33	
1115 Depósitos en el exterior	94,783,835,339.16	83,726,129,280.72	
112 Inversiones Financieras Corrientes	170,853,539,859.06	148,289,903,791.20	2
1121 Títulos y Valores de Corto Plazo	119,372,481,815.01	117,938,353,313.03	
1122 Otras Inversiones de Corto Plazo	34,867,045,064.20	24,149,553,423.37	
1123 Préstamos al Sector Privado de Corto Plazo	16,614,012,979.85	6,201,997,054.80	
113 Cuentas a Cobrar Corrientes	42,821,730,016.43	54,126,166,520.74	3
1131 Cuentas a Cobrar Corrientes	35,930,537,170.73	45,877,357,641.51	
1132 Transferencias y otras cuentas por Cobrar	886,965,347.73	3,355,102,771.74	
1133 Documentos y Efectos por Cobrar	2,126,805,856.70	1,417,898,530.94	
1134 Aportaciones y Cotizaciones por Cobrar a Instituciones de Seguridad Social	2,929,535,680.62	2,517,592,140.35	
1135 Anticipos a Instituciones	119,028,890.81	119,028,890.81	
1136 Otros Anticipos	764,080,870.97	774,253,804.65	
1137 Deudores por Avaless	59,797,872.68	59,797,872.68	
1138 Garantías	4,978,326.19	5,134,868.06	
114 Fondos en Fideicomiso	34,675,740,748.61	41,010,215,015.43	4
1141 Fondos en Fideicomiso	34,675,740,748.61	41,010,215,015.43	
115 Inventarios	18,083,092,451.68	14,833,255,312.97	5
1151 Bienes Inventariables	15,283,949,847.44	12,061,619,452.55	
1152 Inventarios de Bienes en Producción	3,542,122.81	2,382,493.14	
1153 Valores y Documentos	2,816,813,849.25	2,825,781,299.15	
1154 Previsiones para Inventarios	-21,213,367.82	-56,527,931.87	
116 Otros Activos Corrientes	2,204,245,669.38	2,151,017,009.95	6
1161 Otros Activos Corrientes	554,447,747.91	504,077,018.67	
1162 Activos pendientes de Liquidar	1,648,593,281.64	1,646,300,736.12	
1163 Costos y Valores Diferidos	1,204,639.83	639,255.16	
117 Fondos por Reintegrar	155,000,000.00	155,000,000.00	7
1171 Fondos por Reintegrar	155,000,000.00	155,000,000.00	
Total Activo Corriente	425,492,768,725.11	412,306,389,252.88	
12 Activo no Corriente			
121 Inversiones Financieras no Corrientes	97,667,914,845.08	52,186,406,070.03	8
1213 Depósitos a Largo Plazo	5,653,160,589.52	4,870,980,794.82	
1214 Préstamos al Sector Privado de Largo Plazo	33,868,151,284.18	26,676,906,329.88	
1215 Préstamos a Instituciones del Sector Público de Largo Plazo	55,465,522,547.94	18,994,208,232.63	
1216 Cuentas a Cobrar a Largo Plazo	2,394,213,925.31	1,537,069,532.27	
1217 Documentos a Cobrar a Largo Plazo	286,866,498.13	107,241,180.43	
122 Otros Fondos	66,182,128.37	194,124,511.36	9
1221 Fondos de Conversión de Deuda	66,182,128.37	3,189,247.64	
1223 Tenencias de Oro			
123 Propiedad, Planta y Equipo No Concesionada	29,937,635,933.03	27,549,606,083.28	10
1231 Tierras y Terrenos	15,445,134,261.62	16,125,687,058.99	
1232 Edificios	13,456,856,196.22	10,384,844,017.00	
1233 Viviendas para el Personal	151,970,795.86	143,685,250.12	
1235 Instalaciones	732,384,859.39	723,263,688.86	
1236 Muelles	107,832,939.85	124,935,872.67	
1237 Equipo de Navegación	19,723,590.97	23,456,906.52	
1238 Viviendas Populares	23,733,289.12	23,733,289.12	
124 Maquinaria y Equipo	34,720,080,720.62	39,035,972,912.76	11
1241 Equipos de Oficina	3,036,515,335.43	2,827,007,738.79	
1242 Equipos Médicos y Sanitarios	5,153,563,629.07	5,212,320,537.81	
1243 Equipos Educativos y Recreativos	1,915,618,188.90	1,826,431,115.36	
1244 Equipos de Transporte	8,114,537,465.58	7,857,534,169.19	
1245 Equipos de Producción	2,988,683,375.68	8,471,669,212.83	
1246 Equipos de Comunicaciones	4,264,568,391.41	4,275,666,944.45	
1247 Equipos de Informática	5,924,761,251.31	5,463,456,205.82	
1248 Equipo de Seguridad	1,298,972,860.41	1,206,476,141.47	



Secretaría de Finanzas

REPÚBLICA DE HONDURAS
SECTOR PÚBLICO
ESTADO DE SITUACIÓN FINANCIERA CONSOLIDADO
AL 31 DE DICIEMBRE DE 2022 - 2021



(Valores en Lempiras)

Cuenta Contable	Ejercicio Actual 31/12/2022	Ejercicio Anterior 31/12/2021	Nota
1249 Equipo de Uso Militar no Bélico	2,022,860,222.83	1,895,410,847.04	
125 Activos Biológicos	15,417,035.02	12,313,036.47	12
1251 Activos Biológicos	15,417,035.02	12,313,036.47	
126 Otros Bienes	1,828,508,691.16	1,785,352,660.68	13
1261 Equipo de Hogar / Alojamiento	1,365,501,533.53	1,346,934,838.77	
1262 Libros, Revistas y Otros Coleccionables	113,320,222.50	114,032,357.84	
1264 Bienes por Adquirir	144,015,148.09	127,524,528.01	
1265 Herramientas Mayores	173,109,017.67	164,915,100.57	
1266 Equipo para Laboratorio No Médico	32,562,769.37	31,945,835.49	
127 Bienes de Dominio Público	27,806,759,446.49	31,359,995,991.14	14
1271 Aeropuertos	33,911,336.88	37,658,940.01	
1272 Obras Urbanísticas	4,527,290,056.23	3,099,458,439.44	
1273 Obras Hidráulicas	1,279,654,890.50	8,115,447,037.15	
1274 Carreteras, Calles y Puentes	21,965,903,162.88	20,107,431,574.54	
128 Construcciones	130,965,710,767.80	142,112,557,780.41	15
1281 Construcciones y Mejoras en Bienes de Dominio Privado	42,247,355,737.55	55,937,455,794.07	
1282 Construcciones y Mejoras de Bienes de Dominio Público	88,718,355,030.25	86,175,101,986.34	
129 Activos Inmateriales	3,506,180,327.69	3,188,901,048.73	16
1291 Activos Intangibles	3,506,180,327.69	3,188,901,048.73	
Total Activo no Corriente	<u>326,514,389,895.26</u>	<u>297,428,419,342.50</u>	
13 Activos en Concesión			
131 Propiedad, Planta y Equipo en Concesión	38,074,355.50	12,000.00	17
1311 Tierras y Terrenos en Concesión	38,074,355.50	12,000.00	
134 Otros Bienes En concesión	268,925.20	268,925.20	18
1346 Equipo de Laboratorio No Médico en Concesión	268,925.20	268,925.20	
135 Bienes de Dominio Público en Concesión	6,836,499,241.88	6,826,074,746.75	19
1351 Aeropuertos en Concesión	1,512,999,743.61	1,512,999,743.61	
1354 Carreteras, Calles y Puentes en Concesión	5,323,499,498.27	5,313,075,003.14	
137 Construcciones en Concesión	8,924,066,961.30	8,407,991,789.70	20
1371 Construcciones en Concesión	8,924,066,961.30	8,407,991,789.70	
Total Activos en Concesión	<u>15,798,909,483.88</u>	<u>15,234,347,461.65</u>	
15 Propiedades de Inversión			
151 Propiedades de Inversión	957,507,926.86	618,139,815.91	21
1511 Tierras y Terrenos	730,202,677.17	391,757,827.75	
1512 Edificios	227,305,249.69	226,381,988.16	
Total Propiedades de Inversión	<u>957,507,926.86</u>	<u>618,139,815.91</u>	
TOTAL ACTIVO	768,763,576,031.11	725,587,295,872.94	
2 PASIVO			
21 Pasivo Corriente			
211 Cuentas por Pagar	90,116,147,472.21	131,667,147,461.17	22
2111 Cuentas por Pagar	7,814,972,565.08	26,663,440,686.17	
2112 Remuneraciones por Pagar	1,517,451,729.34	1,452,397,526.88	
2113 Aportes y Retenciones por Pagar	8,132,135,060.25	35,483,768,984.23	
2114 Cargas Fiscales	246,841,956.53	385,008,294.87	
2115 Donaciones, Transferencias y Subsidios por Pagar	1,945,409,209.49	3,453,729,033.72	
2116 Deuda Pública Interna por Pagar	63,477,025,058.38	58,510,073,160.96	
2117 Deuda Pública Externa por Pagar	441,659,102.20	316,211,363.61	
2118 Devoluciones por Pagar	3,835,898,025.49	2,835,769,441.14	
2119 Otras Cuentas por Pagar	2,704,754,765.45	2,566,748,969.59	
212 Endeudamiento de Corto Plazo	1,099,113,728.47	8,883,311,888.89	23
2121 Documentos Comerciales de Corto Plazo	20,589,349.06	159,133,172.57	
2123 Préstamos Internos del Sector Público de Corto Plazo	1,500,000.00	4,902,658,252.52	
2124 Préstamos Internos del Sector Privado de Corto Plazo	370,658,585.01	2,455,368,635.09	
2125 Financiamientos del Sector Externo de Corto Plazo	706,365,794.40	1,366,151,828.71	
213 Fondos de Terceros	123,611,908,250.81	106,567,482,291.84	24
2131 Fondos de Terceros en Custodia y Garantía	2,968,109,183.08	1,080,320,523.60	
2132 Depósitos a la Vista	120,643,799,067.73	105,487,161,768.24	
214 Cuentas por Pagar Ejercicios Anteriores	11,998,227,012.29	16,201,934,928.98	25
2141 Cuentas por Pagar Ejercicios Anteriores	10,331,164,405.16	7,902,678,690.32	
2142 Sueldos por Pagar de Ejercicios Anteriores	56,080,027.97	70,527,705.95	
2143 Contribuciones y Deducciones por Pagar de Ejercicios Anteriores	128,448,013.15	160,186,957.84	
2144 Cargas Fiscales por Pagar de Ejercicios Anteriores	78,257,956.04	52,304,650.20	



Secretaría de Finanzas

REPÚBLICA DE HONDURAS
SECTOR PÚBLICO
ESTADO DE SITUACIÓN FINANCIERA CONSOLIDADO
AL 31 DE DICIEMBRE DE 2022 - 2021



(Valores en Lempiras)

Cuenta Contable	Ejercicio Actual 31/12/2022	Ejercicio Anterior 31/12/2021	Nota
2145 Transferencias y Subsidios por Pagar de Ejercicios Anteriores	631,930,318.17	451,070,700.32	
2146 Cuentas por Pagar de Años Anteriores SEFIN	0.00	68,900,079.33	
2147 Deuda Pública Interna por Pagar de Ejercicios Anteriores	3,395,986.62	6,788,055,003.33	
2148 Deuda Pública Externa por Pagar de Ejercicios Anteriores	891,227.62	9,454,942.11	
2149 Préstamos y Títulos por Pagar de Ejercicios Anteriores	768,059,077.56	698,756,199.58	
216 Fondos en Fideicomiso por Pagar	0.00	347,960,101.08	26
2161 Fondos en Fideicomiso por Pagar		347,960,101.08	
217 Otros Pasivos Corrientes	68,003,631,751.09	63,268,388,233.36	27
2171 Otros Pasivos Corrientes	68,003,631,751.09	63,268,388,233.36	
218 Fideicomiso por Pagar de Ejercicios Anteriores	705,216,066.92	796,933,717.49	28
2181 Fideicomiso por Pagar de Ejercicios Anteriores	705,216,066.92	796,933,717.49	
Total Pasivo Corriente	<u>295,534,244,281.79</u>	<u>327,733,158,622.81</u>	
22 Pasivo no Corriente			
221 Deudas de Largo Plazo	8,045,569,901.87	6,564,156,513.66	29
2211 Deudas de Largo Plazo	8,045,569,901.87	6,564,156,513.66	
222 Endeudamiento de Largo Plazo	312,654,515,096.11	334,156,268,822.56	30
2221 Deuda Pública Interna	47,522,659,879.92	73,257,803,883.58	
2222 Préstamos Internos del Sector Privado de Largo Plazo	13,080,630,509.25	14,410,877,492.27	
2223 Préstamos Internos del Sector Público de Largo Plazo	0.00		
2224 Deuda Pública Externa	252,051,224,706.94	246,487,587,446.71	
223 Otros Pasivos no Corrientes	73,816,155,861.40	42,022,790,630.58	31
2231 Otros Pasivos no Corrientes	73,816,155,861.40	42,022,790,630.58	
226 Alivios	32,057,753,498.50	34,485,552,149.03	32
2261 Alivios	32,057,753,498.50	34,485,552,149.03	
Total Pasivo no Corriente	<u>426,573,994,357.88</u>	<u>417,228,768,115.83</u>	
23 Provisiones			
231 Provisiones para Pasivos	3,575,985,293.41	7,229,159,912.82	33
2311 Provisiones Para Demandas Legales	132,131,458.00	53,369,025.00	
2312 Provisiones por Garantía en Cumplimiento de Contratos	86,536,304.29	3,496,945,339.57	
2313 Provisiones por Beneficios de Empleados	2,993,729,438.82	3,315,257,455.95	
2314 Provisión Fideicomisos	363,588,092.30	363,588,092.30	
Total Provisiones	<u>3,575,985,293.41</u>	<u>7,229,159,912.82</u>	
TOTAL PASIVO	725,684,223,933.08	752,191,086,651.46	
3 PATRIMONIO			
31 Hacienda Pública			
311 Capital	16,683,187,021.57	38,672,819,470.67	34
3111 Capital	16,683,187,021.57	38,672,819,470.67	
312 Reservas	99,301,209,951.22	91,748,589,976.81	35
3121 Reservas	99,031,092,726.38	91,464,214,230.66	
3122 Reservas Fideicomisos	270,117,224.84	284,375,746.15	
313 Revaluos	2,858,484,041.20	6,967,384,492.22	36
3131 Revaluos	2,858,484,041.20	6,967,384,492.22	
314 Resultados	-75,763,528,915.96	-163,992,584,718.22	37
3141 Resultados Acumulados de Ejercicios Anteriores	-101,928,682,039.68	-165,480,916,361.01	
3142 Resultados del Ejercicio	26,165,153,123.72	1,488,331,642.79	
TOTAL PATRIMONIO	43,079,352,098.03	-26,603,790,778.52	
TOTAL PASIVO Y PATRIMONIO	768,763,576,031.11	725,587,295,872.94	

TEGUCIGALPA M.D.C, 12 DE ABRIL DEL 2023

FIRMA:

NOMBRE



CONTADOR GENERAL DE LA REPÚBLICA

ESTADO DE SITUACIÓN FINANCIERA CONSOLIDADO
DEL SECTOR PÚBLICO
AL 31 DE DICIEMBRE DEL 2022
(Valores en lempiras)

Cta.	Descripción	ADMINISTRACIÓN CENTRAL	INSTITUCIONES DESCENTRALIZADAS	EMPRESAS PÚBLICAS NACIONALES	INSTITUCIONES DE SEGURIDAD SOCIAL	UNIVERSIDADES NACIONALES	EMPRESAS PÚBLICAS FINANCIERAS NO BANCARIAS	EMPRESAS PÚBLICAS FINANCIERAS BANCARIAS	GOBIERNOS LOCALES	SUBTOTAL	ELIMINACIONES	TOTAL CONSOLIDADO
1	ACTIVO											
11	Activo Corriente											
111	Efectivo y Equivalentes	42,467,721,173.08	2,013,774,610.22	1,733,670,270.07	11,993,953,570.48	1,341,150,041.84	626,185,015.74	100,887,366,684.49	2,619,416,979.62	163,683,238,345.54	6,983,818,365.59	156,699,419,979.95
1111	Caja	0.00	9,573,259.09	-20,178,040.33	6,600.00	3,135,233.86	0.00	170,411,112.27	8,093,377.77	171,041,542.66	0.00	171,041,542.66
1112	Bancos	42,467,721,173.08	2,004,201,351.13	1,753,848,310.40	11,993,946,970.48	1,338,014,807.98	626,185,015.74	1,021,585,190.33	2,611,323,601.85	63,816,826,420.99	6,983,818,365.59	56,833,008,055.40
1113	Tenencias de Unidades Internacionales de Cuenta	0.00	0.00	0.00	0.00	0.00	0.00	1,335,044,858.25	0.00	1,335,044,858.25	0.00	1,335,044,858.25
1114	Boletines y Monedas Extranjeras	0.00	0.00	0.00	0.00	0.00	0.00	3,576,490,184.48	0.00	3,576,490,184.48	0.00	3,576,490,184.48
1115	Depósitos en el exterior	0.00	0.00	0.00	0.00	0.00	0.00	94,783,835,339.16	0.00	94,783,835,339.16	0.00	94,783,835,339.16
112	Inversiones Financieras Corrientes	368,843,500.00	395,753,973.00	0.00	52,716,022,671.90	14,135,029.78	86,648.39	117,357,493,689.69	1,204,346.30	170,853,539,859.06	0.00	170,853,539,859.06
1121	Titulos y Valores de Corto Plazo	0.00	12,500.00	0.00	14,365,571,995.56	0.00	0.00	105,005,692,973.15	1,204,346.30	119,372,481,815.01	0.00	119,372,481,815.01
1122	Otras Inversiones de Corto Plazo	0.00	395,741,473.00	0.00	32,095,914,297.88	2,088,576.78	0.00	2,373,300,716.54	0.00	34,867,045,064.20	0.00	34,867,045,064.20
1123	Préstamos al Sector Privado de Corto Plazo	368,843,500.00	0.00	0.00	6,254,536,378.46	12,046,453.00	86,648.39	9,978,500,000.00	0.00	16,614,012,979.85	0.00	16,614,012,979.85
113	Cuentas a Cobrar Corrientes	10,111,835,736.71	337,061,327.36	3,028,328,048.85	17,426,222,710.42	549,173,154.41	855,143.45	1,569,303,982.09	9,798,949,913.14	42,821,730,016.43	0.00	42,821,730,016.43
1131	Cuentas a Cobrar Corrientes	9,769,905,725.81	73,537,020.79	2,833,673,821.69	12,566,674,755.91	57,168,901.52	1,705.97	1,569,090,510.45	9,060,484,728.59	35,930,537,170.73	0.00	35,930,537,170.73
1132	Transferencias y Otras Cuentas por Cobrar	0.00	38,361,160.56	54,127,504.34	93,823,545.62	460,393,686.34	318,796.00	239,940,654.87	886,965,347.73	886,965,347.73	0.00	886,965,347.73
1133	Documentos y Efectos por Cobrar	62,378,101.98	2,264,617.56	114,742,743.65	1,808,825,136.91	-6,771,614.69	0.00	0.00	145,366,871.29	2,126,805,856.70	0.00	2,126,805,856.70
1134	Aportaciones y Cotizaciones por Cobrar a Instituciones de Seguridad Social	0.00	0.00	0.00	2,929,535,680.62	0.00	0.00	0.00	0.00	2,929,535,680.62	0.00	2,929,535,680.62
1135	Anticipos a Instituciones	119,028,890.81	0.00	0.00	0.00	0.00	0.00	0.00	0.00	119,028,890.81	0.00	119,028,890.81
1136	Otros Anticipos	100,252,820.17	222,642,075.72	23,841,235.65	25,700,828.14	38,377,181.24	0.00	109,071.66	353,157,658.39	764,080,870.97	0.00	764,080,870.97
1137	Deudores por Avaluos	59,797,872.68	0.00	0.00	0.00	0.00	0.00	0.00	0.00	59,797,872.68	0.00	59,797,872.68
1138	Garantías	472,325.26	256,452.73	1,942,743.52	1,662,763.22	5,000.00	534,641.48	104,399.98	0.00	4,978,326.19	0.00	4,978,326.19
114	Fondos en Fideicomiso	33,595,210,879.55	19,936,490.00	0.00	2,909,464,582.65	7,532,360.96	0.00	0.00	8,397,759.60	36,540,542,072.76	1,864,801,324.15	34,675,740,748.61
1141	Fondos en Fideicomiso	33,595,210,879.55	19,936,490.00	0.00	2,909,464,582.65	7,532,360.96	0.00	0.00	8,397,759.60	36,540,542,072.76	1,864,801,324.15	34,675,740,748.61
115	Inventarios	14,429,857,733.71	987,768,312.25	1,129,424,213.87	1,421,335,802.41	77,811,463.58	9,966,635.67	3,708,686.51	23,219,603.68	18,083,092,451.68	0.00	18,083,092,451.68
1151	Bienes Inventariables	11,613,043,884.46	984,834,502.07	1,150,623,267.26	1,421,335,802.41	77,217,465.38	9,966,635.67	3,708,686.51	23,219,603.68	15,283,949,847.44	0.00	15,283,949,847.44
1152	Inventarios de Bienes en Producción	0.00	2,933,810.18	0.00	0.00	608,312.63	0.00	0.00	0.00	3,542,122.81	0.00	3,542,122.81
1153	Valores y Documentos	2,816,813,849.25	0.00	0.00	0.00	0.00	0.00	0.00	0.00	2,816,813,849.25	0.00	2,816,813,849.25
1154	Provisiones para Inventarios	0.00	0.00	-21,199,053.39	0.00	-14,314.43	0.00	0.00	0.00	-21,213,367.82	0.00	-21,213,367.82
116	Otros Activos Corrientes	0.00	5,521,555.53	67,145,420.87	308,374,348.90	1,747,614.11	3,884,400.55	204,239,998.99	1,613,332,330.43	2,204,245,669.38	0.00	2,204,245,669.38
1161	Otros Activos Corrientes	0.00	5,521,555.53	67,145,420.87	308,374,348.90	1,747,614.11	3,884,400.55	204,239,998.99	1,613,332,330.43	2,204,245,669.38	0.00	2,204,245,669.38
1162	Activos pendientes de Liquidar	0.00	0.00	0.00	305,105,228.33	1,747,614.11	0.00	170,858,392.23	185,136.29	554,447,747.91	0.00	554,447,747.91
1163	Costos y Valores Diferidos	0.00	0.00	0.00	3,269,120.57	0.00	0.00	32,176,966.93	1,613,147,194.14	1,648,593,281.64	0.00	1,648,593,281.64
117	Fondos por Reintegrar	170,000,000.00	0.00	0.00	0.00	0.00	0.00	0.00	0.00	170,000,000.00	15,000,000.00	155,000,000.00
1171	Fondos por Reintegrar	170,000,000.00	0.00	0.00	0.00	0.00	0.00	0.00	0.00	170,000,000.00	15,000,000.00	155,000,000.00
12	TOTAL DEL ACTIVO CORRIENTE	101,143,469,023.05	3,759,816,268.36	5,958,567,953.66	86,775,373,686.76	1,991,549,664.68	640,977,843.80	220,022,113,041.77	14,064,520,932.77	434,356,388,414.85	8,863,619,689.74	425,492,768,725.11
12	Activo no Corriente											
121	Inversiones Financieras no Corrientes	152,925,284,290.66	995,359,935.44	256,570,468.45	103,480,082,112.43	99,924,818.69	0.00	105,393,136,398.34	73,221,257.41	363,223,579,281.42	265,555,664,436.34	97,667,914,845.08
1211	Titulos y Valores a Largo Plazo	5,381,678,731.95	463,283,300.00	246,215,314.00	77,072,350,350.92	0.00	0.00	30,543,499,844.44	0.00	113,707,027,541.31	113,707,027,541.31	0.00
1212	Patrimonio Neto de Instituciones Descentralizadas y Empresas Públicas	104,833,152,117.16	0.00	0.00	0.00	0.00	0.00	0.00	0.00	104,833,152,117.16	104,833,152,117.16	0.00
1213	Depósitos a Largo Plazo	0.00	0.00	250,000.00	5,652,910,589.52	0.00	0.00	5,653,160,589.52	0.00	5,653,160,589.52	0.00	5,653,160,589.52
1214	Préstamos al Sector Privado de Largo Plazo	2,142,031,656.36	34,355,243.66	0.00	20,448,478,705.74	0.00	0.00	11,443,285,678.42	0.00	33,868,151,284.18	0.00	33,868,151,284.18
1215	Préstamos a Instituciones del Sector Público de largo Plazo	40,568,421,785.19	0.00	0.00	0.00	0.00	0.00	61,912,585,540.62	0.00	102,481,007,325.81	47,015,484,777.87	55,465,522,547.94
1216	Cuentas a Cobrar a Largo Plazo	0.00	418,882,890.63	10,105,154.45	459,333,196.06	57,673,149.06	0.00	1,374,998,277.70	73,221,257.41	2,394,213,925.31	0.00	2,394,213,925.31
1217	Documentos a Cobrar a Largo Plazo	0.00	78,838,501.15	0.00	47,009,270.19	42,251,669.63	0.00	118,767,057.16	0.00	286,866,498.13	0.00	286,866,498.13
122	Otros Fondos	66,182,128.37	0.00	0.00	0.00	0.00	0.00	0.00	0.00	66,182,128.37	0.00	66,182,128.37
1221	Fondos de Conversión de deuda	66,182,128.37	0.00	0.00	0.00	0.00	0.00	0.00	0.00	66,182,128.37	0.00	66,182,128.37
123	Propiedad, Planta y Equipo No Concesionario	4,451,442,700.57	409,265,976.91	1,040,532,848.82	1,882,274,665.32	4,059,966,291.34	0.00	3,139,844,576.50	14,930,575,584.45	29,937,635,933.03	0.00	29,937,635,933.03
1231	Tierras y Terrenos	2,363,265,288.09	208,470,179.08	455,755,353.68	549,904,592.07	168,279,801.95	0.00	676,662,106.73	11,022,796,940.02	15,445,134,261.62	0.00	15,445,134,261.62
1232	Edificios	1,633,836,387.79	200,710,760.87	302,088,578.95	1,243,915,881.04	3,879,893,242.70	0.00	2,393,814,455.95	3,802,596,888.92	13,456,856,196.22	0.00	13,456,856,196.22
1233	Viviendas para el Personal	10,914,189.04	0.00	0.00	72,451,753.70	1,110,696.91	0.00	6,897,906.41	60,596,249.80	151,970,795.86	0.00	151,970,795.86
1234	Bienes Históricos y Cultura	0.00	0.00	0.00	0.00	0.00	0.00	0.00	0.00	0.00	0.00	0.00
1235	Instalaciones	443,426,835.65	85,036.96	155,132,385.37	16,002,438.51	10,682,549.78	0.00	62,470,107.41	44,585,505.71	732,384,859.39	0.00	732,384,859.39
1236	Muelles	0.00	0.00	107,832,939.85	0.00	0.00	0.00	0.00	0.00	107,832,939.85	0.00	107,832,939.85
1237	Equipo de Navegación	0.00	0.00	19,723,590.97	0.00	0.00	0.00	0.00	0.00	19,723,590.97	0.00	19,723,590.97
1238	Viviendas Populares	23,733,289.12	0.00	0.00	0.00	0.00	0.00	0.00	0.00	23,733,289.12	0.00	23,733,289.12
124	Maquinaria y Equipo	27,857,674,234.23	89,282,167.63	1,855,846,138.83	422,098,206.85	1,630,645,476.17	21,486,455.15	563,695,442.28	2,279,352,599.48	34,720,080,720.62	0.00	34,720,080,720.62
1241	Equipos de Oficina	1,980,995,016.82	13,054,473.06	35,932,152.33	59,090,663.78	444,121,178.73	3,549,987.95	25,030,378.31	474,741,484.45	3,036,515,335.43	0.00	3,036,515,335.43
1242	Equipos Médicos y Sanitarios	4,485,227,953.14	363,981.97	4,401,273.10	258,556,868.23	280.58	831,365.71	51,031,293.46	5,153,563,629.07	5,153,563,629.07	0.00	5,153,563,629.07
1243	Equipos Educativos y Recreativos	1,780,178,126.90	1,319,903.73	23,455.71	0.00	114,410,093.66	0.00	6,027,963.31	13,658,645.59	1,915,618,188.90	0.00	1,915,618,188.90
1244	Equipos de Transporte	7,093,513,325.88	34,898,931.37	16,039,273.82	16,493,333.64	127,021,244.78	3,044,619.38	12,507,866.27	811,018,870.44	8,114,537,465.58	0.00	8,114,537,465.58
1245	Equipos de Producción	2,001,312,605.45	9,842,526.46	19,681,245.78	0.00	223,839,365.89	0.00	135,923,795.93	598,083,836.17	2,988,683,375.68	0.00	2,988,683,375.68
1246	Equipos de Comunicaciones	2,141,900,584.03	9,227,241.75	1,760,036,056.69	4,082,063.89	194,264,269.14	1,961,199.64	105,410,993.74	4,264,568,391.41	4,264,568,391.41	0.00	4,264,568,391.41
1247	Equipos de Informática	5,092,105,474.12	20,530,433.29	19,518,131.81	78,870,169.27	156,625,895.19	12,926,274.50	332,647,851.05	211,537,022.08	5,924,761,251.31	0.00	5,924,761,251.31
1248	Equipo de Seguridad	1,259,606,445.06	44,676.00	214,549.59	5,005,1							

Cta.	Descripción	ADMINISTRACIÓN CENTRAL	INSTITUCIONES DESCENTRALIZADAS	EMPRESAS PÚBLICAS NACIONALES	INSTITUCIONES DE SEGURIDAD SOCIAL	UNIVERSIDADES NACIONALES	EMPRESAS PÚBLICAS FINANCIERAS NO BANCARIAS	EMPRESAS PÚBLICAS FINANCIERAS BANCARIAS	GOBIERNOS LOCALES	SUBTOTAL	ELIMINACIONES	TOTAL CONSOLIDADO
1271	Aeropuertos	33,911,336.88	0.00	0.00	0.00	0.00	0.00	0.00	0.00	33,911,336.88	0.00	33,911,336.88
1272	Obras Urbanísticas	1,706,848,440.25	0.00	0.00	0.00	96,165,200.97	0.00	0.00	2,724,276,415.01	4,527,290,056.23	0.00	4,527,290,056.23
1273	Obras Hidráulicas	384,680,137.96	0.00	0.00	0.00	1,664,551.07	0.00	0.00	893,310,201.47	1,279,654,890.50	0.00	1,279,654,890.50
1274	Carreteras, Calles y Puentes	15,706,786,238.44	0.00	3,935,059.24	0.00	3,366,001.38	0.00	0.00	6,251,815,863.82	21,965,903,162.88	0.00	21,965,903,162.88
128	Construcciones	113,958,642,018.36	426,856,834.76	1,473,001,533.30	600,264,328.71	1,375,909,257.85	0.00	9,248,247.13	13,121,788,547.69	130,965,710,767.80	0.00	130,965,710,767.80
1281	Construcciones y Mejoras en Bienes de Dominio Privado	34,442,755,476.07	331,208.45	0.00	600,264,328.71	1,375,909,257.85	0.00	9,248,247.13	5,818,847,219.34	42,247,355,737.55	0.00	42,247,355,737.55
1282	Construcciones y Mejoras de Bienes de Dominio Público	79,515,886,542.29	426,525,626.31	1,473,001,533.30	0.00	0.00	0.00	0.00	7,302,941,328.35	88,718,355,030.25	0.00	88,718,355,030.25
129	Activos Inmateriales	3,304,606,688.00	4,676,573.24	11,408,094.57	40,722,560.40	24,026,859.36	0.00	34,737,732.39	86,001,819.73	3,506,180,327.69	0.00	3,506,180,327.69
1291	Activos Intangibles	3,304,606,688.00	4,676,573.24	11,408,094.57	40,722,560.40	24,026,859.36	0.00	34,737,732.39	86,001,819.73	3,506,180,327.69	0.00	3,506,180,327.69
	TOTAL DEL ACTIVO NO CORRIENTE	321,806,649,417.85	1,956,609,872.63	4,643,333,647.90	106,440,561,333.96	7,428,855,571.90	28,025,897.08	109,329,077,975.68	40,413,207,325.48	592,070,054,331.60	265,555,664,436.34	326,514,389,895.26
13	Activos en Concesión											
131	Propiedad, Planta y Equipo en Concesión	12,000.00	0.00	0.00	0.00	0.00	38,062,355.50	0.00	0.00	38,074,355.50	0.00	38,074,355.50
1311	Tierras y Terrenos en Concesión	12,000.00	0.00	0.00	0.00	0.00	38,062,355.50	0.00	0.00	38,074,355.50	0.00	38,074,355.50
134	Otros Bienes en Concesión	0.00	268,925.20	0.00	0.00	0.00	0.00	0.00	0.00	268,925.20	0.00	268,925.20
1346	Equipo de Laboratorio No Médico en Concesión	0.00	268,925.20	0.00	0.00	0.00	0.00	0.00	0.00	268,925.20	0.00	268,925.20
135	Bienes de Dominio Público en Concesión	6,836,499,241.88	0.00	0.00	0.00	0.00	0.00	0.00	0.00	6,836,499,241.88	0.00	6,836,499,241.88
1351	Aeropuertos en Concesión	1,512,999,743.61	0.00	0.00	0.00	0.00	0.00	0.00	0.00	1,512,999,743.61	0.00	1,512,999,743.61
1352	Obras Urbanísticas en Concesión	0.00	0.00	0.00	0.00	0.00	0.00	0.00	0.00	0.00	0.00	0.00
1353	Obras Hidráulicas en Concesión	0.00	0.00	0.00	0.00	0.00	0.00	0.00	0.00	0.00	0.00	0.00
1354	Carreteras, Calles y Puentes en Concesión	5,323,499,498.27	0.00	0.00	0.00	0.00	0.00	0.00	0.00	5,323,499,498.27	0.00	5,323,499,498.27
137	Construcciones en Concesión	8,806,768,392.77	0.00	0.00	0.00	0.00	117,298,568.53	0.00	0.00	8,924,066,961.30	0.00	8,924,066,961.30
1371	Construcciones en Concesión	8,806,768,392.77	0.00	0.00	0.00	0.00	117,298,568.53	0.00	0.00	8,924,066,961.30	0.00	8,924,066,961.30
14	Bienes por Depreciar											
15	Propiedades de Inversión											
151	Propiedades de Inversión	0.00	0.00	0.00	603,441,906.46	0.00	0.00	245,130,239.25	108,935,781.15	957,507,926.86	0.00	957,507,926.86
1511	Tierras y Terrenos	0.00	0.00	0.00	388,759,627.02	0.00	0.00	233,789,369.00	107,653,681.15	730,202,677.17	0.00	730,202,677.17
1512	Edificios	0.00	0.00	0.00	214,682,279.44	0.00	0.00	11,340,870.25	1,282,100.00	227,305,249.69	0.00	227,305,249.69
	TOTAL PROPIEDADES DE INVERSIÓN	15,643,279,634.65	268,925.20	0.00	603,441,906.46	0.00	155,360,924.03	245,130,239.25	108,935,781.15	16,756,417,410.74	0.00	16,756,417,410.74
	TOTAL DEL ACTIVO	438,593,398,075.55	5,716,695,066.19	10,601,901,601.56	193,819,376,927.18	9,420,405,236.58	824,364,664.91	329,596,321,256.70	54,586,664,039.40	1,043,182,860,157.19	274,419,284,126.08	768,763,576,031.11
2	PASIVO											
21	PASIVO CORRIENTE											
211	Cuentas por Pagar	9,540,510,731.81	314,199,230.72	4,573,634,211.99	6,930,803,751.39	927,578,204.68	36,277,757.91	64,636,976,953.61	3,156,166,630.10	90,116,147,472.21	0.00	90,116,147,472.21
2111	Cuentas por Pagar	1,398,080,296.04	193,200,338.86	3,409,808,853.52	989,610,175.37	156,745,593.67	0.00	9,626,006.39	1,657,901,301.23	7,814,972,565.08	0.00	7,814,972,565.08
2112	Remuneraciones por Pagar	1,378,547,004.66	50,265,805.52	-2,273,923.30	14,037,107.44	15,464,033.37	0.00	0.00	61,411,701.65	1,517,451,729.34	0.00	1,517,451,729.34
2113	Aportes y Retenciones por Pagar	1,919,100,041.44	51,471,638.48	515,647,926.70	4,333,536,720.12	470,720,718.27	12,924,004.12	91,017,159.09	737,716,852.03	8,132,135,060.25	0.00	8,132,135,060.25
2114	Cargas Fiscales	15,354,347.87	2,813,608.17	142,849,524.49	13,793,646.85	27,719,421.86	0.00	28,650,167.49	15,661,239.80	246,841,956.53	0.00	246,841,956.53
2115	Donaciones, Transferencias y Subsidios por Pagar	1,841,873,505.71	6,266,750.57	20,317,484.21	41,627,369.81	20,532,628.59	0.00	14,791,470.60	1,945,409,209.49	0.00	1,945,409,209.49	
2116	Deuda Pública Interna por Pagar	19,058,430.24	0.00	16,604,737.42	0.00	0.00	0.00	63,405,036,453.30	36,325,437.42	63,477,025,058.38	0.00	63,477,025,058.38
2117	Deuda Pública Externa por Pagar	0.00	0.00	274,979,274.84	0.00	0.00	0.00	166,679,827.36	0.00	441,659,102.20	0.00	441,659,102.20
2118	Devoluciones por Pagar	2,952,301,552.36	386,525.23	0.00	8,689,156.66	0.00	0.00	871,901,244.48	2,619,546.76	3,835,898,025.49	0.00	3,835,898,025.49
2119	Otras Cuentas por Pagar	16,195,553.49	9,794,563.89	195,700,334.11	1,529,509,575.14	236,395,808.92	23,353,753.79	64,066,095.50	629,739,080.61	7,704,754,765.45	0.00	7,704,754,765.45
212	Endeudamiento de Corto Plazo	0.00	928,371.90	1,058,147,136.85	0.00	0.00	0.00	0.00	40,038,219.72	1,099,113,728.47	0.00	1,099,113,728.47
2121	Documentos Comerciales de Corto Plazo	0.00	0.00	17,089,389.06	0.00	0.00	0.00	3,499,960.00	0.00	20,589,349.06	0.00	20,589,349.06
2122	Títulos y Valores de Corto Plazo	0.00	0.00	0.00	0.00	0.00	0.00	0.00	0.00	0.00	0.00	0.00
2123	Préstamos Internos del Sector Público de Corto Plazo	0.00	0.00	0.00	0.00	0.00	0.00	0.00	0.00	1,500,000.00	0.00	1,500,000.00
2124	Préstamos Internos del Sector Privado de Corto Plazo	0.00	928,371.90	350,183,279.14	0.00	0.00	0.00	0.00	19,546,933.97	370,658,585.01	0.00	370,658,585.01
2125	Financiamientos del Sector Externo de Corto Plazo	0.00	0.00	690,874,468.65	0.00	0.00	0.00	0.00	15,491,325.75	706,365,794.40	0.00	706,365,794.40
213	Fondos de Terceros	7,368,938,724.72	1,663,449.13	76,259,467.43	164,394,902.10	1,601,930.32	0.00	122,975,498,538.61	7,369,604.09	130,595,726,616.40	6,983,818,365.59	123,611,908,250.81
2131	Fondos de Terceros en Custodia y Garantía	7,368,938,724.72	1,663,449.13	76,259,467.43	164,394,902.10	177,242.45	0.00	2,333,124,158.75	7,369,604.09	9,951,927,548.67	6,983,818,365.59	2,968,109,183.08
2132	Depósitos a la Vista	0.00	0.00	0.00	0.00	1,424,687.87	0.00	120,642,374,379.86	0.00	120,643,799,067.73	0.00	120,643,799,067.73
214	Cuentas por Pagar Ejercicios Anteriores	2,052,186,636.83	125,977,062.70	0.00	9,632,211,684.51	36,835,866.25	0.00	0.00	151,015,762.00	11,998,227,012.29	0.00	11,998,227,012.29
2141	Cuentas por Pagar Ejercicios Anteriores	569,195,225.06	27,341,242.38	0.00	9,632,211,684.51	25,257,504.12	0.00	0.00	77,158,749.09	10,331,164,405.16	0.00	10,331,164,405.16
2142	Sueldos por Pagar de Ejercicios Anteriores	51,318,506.00	4,339,222.40	0.00	0.00	422,299.57	0.00	0.00	56,080,027.97	0.00	0.00	56,080,027.97
2143	Contribuciones y Deducciones por Pagar de Ejercicios Anteriores	108,441,451.40	8,679,638.67	0.00	0.00	10,626,347.23	0.00	0.00	700,575.85	128,448,013.15	0.00	128,448,013.15
2144	Cargas Fiscales por Pagar de Ejercicios Anteriores	9,196,980.07	499,131.65	0.00	0.00	0.00	0.00	0.00	68,561,844.32	78,257,956.04	0.00	78,257,956.04
2145	Transferencias y Subsidios por Pagar de Ejercicios Anteriores	545,082,775.24	85,117,827.60	0.00	0.00	529,715.33	0.00	0.00	1,200,000.00	631,930,318.17	0.00	631,930,318.17
2147	Deuda Pública Interna por Pagar de Ejercicios Anteriores	1,393.88	0.00	0.00	0.00	0.00	0.00	0.00	3,395,986.62	0.00	0.00	3,395,986.62
2148	Deuda Pública Externa por Pagar de Ejercicios Anteriores	891,227.62	0.00	0.00	0.00	0.00	0.00	0.00	0.00	891,227.62	0.00	891,227.62
2149	Préstamos y Títulos por Pagar de Ejercicios Anteriores	768,059,077.56	0.00	0.00	0.00	0.00	0.00	0.00	0.00	768,059,077.56	0.00	768,059,077.56
215	Fondos por Reintegrar	15,000,000.00	0.00	0.00	0.00	0.00	0.00	0.00	0.00	15,000,000.00	15,000,000.00	0.00
2151	Fondos por Reintegrar	15,000,000.00	0.00	0.00	0.00	0.00	0.00	0.00	0.00	15,000,000.00	15,000,000.00	0.00
217	Otros Pasivos Corrientes	0.00	48,116,840.76	0.00	171,374,197.15	995,016.79	117,833,449.64	67,665,312,246.75	0.00	68,003,631,751.09	0.00	68,003,631,751.09
2171	Otros Pasivos Corrientes	0.00	48,116,840.76	0.00	171,374,197.15	995,016.79	117,833,449.64	67,665,312,246.75	0.00	68,003,631,751.09	0.00	68,003,631,751.09
218	Fidelicomiso por Pagar de Ejercicios Anteriores	705,216,066.92	0.00	0.00	0.00	0.00	0.00	0.00	0.00	705,216,066.92	0.00	705,216,066.92
2181	Fidelicomiso por Pagar de Ejercicios Anteriores	705,216,066.92	0.00	0.00	0.00	0.00	0.00	0.00	0.00	705,216,066.92	0.00	705,216,066.92
	TOTAL DEL PASIVO CORRIENTE	19,681,852,160.28	490,884,955.21	5,708,040,816.27	16,898,784,535.15	967,011,018.04	154,111,207.55	255,277,787,738.97	3,354,590,215.91	302,533,062,647.38	6,998,818,365.59	295,534,244,281.79
22	Pasivo no Corriente											
221	Deudas de Largo Plazo	6,044,524,226.77	0.00	0.00	526,997,802.09	437,708,717.39	0.00	846,536,318.87	189,802,836.75	8,045,569,901.87	0.00	8,045,569,901.87
2211	Deudas de Largo Plazo	6,044,524,226.77	0.00	0.00	526,997,802.09	437,708,717.39	0.00	846,536,318.87	189,802,836.75	8,045,569,901.87	0.00	8,045,569,901.87
222	Endeudamiento de Largo Plazo	415,457,301,067.15	63,188,650.58	520,570,308.76	0.00	176,260,569.35	0.00	47,102,755,322.55	10,056,951,496.90	473,377,027,415.29	160,722,512,319.18	312,654,515,096.11

Cta.	Descripción	ADMINISTRACIÓN CENTRAL	INSTITUCIONES DESCENTRALIZADAS	EMPRESAS PÚBLICAS NACIONALES	INSTITUCIONES DE SEGURIDAD SOCIAL	UNIVERSIDADES NACIONALES	EMPRESAS PÚBLICAS FINANCIERAS NO BANCARIAS	EMPRESAS PÚBLICAS FINANCIERAS BANCARIAS	GOBIERNOS LOCALES	SUBTOTAL	ELIMINACIONES	TOTAL CONSOLIDADO
2261	Alivios	32,057,753,498.50	0.00	0.00	0.00	0.00	0.00	0.00	0.00	32,057,753,498.50	0.00	32,057,753,498.50
	TOTAL PASIVO NO CORRIENTE	458,422,847,026.24	120,605,078.41	522,139,201.68	61,419,236,160.99	613,969,286.74	0.00	51,294,800,875.57	16,767,710,371.58	589,161,308,001.21	162,587,313,643.33	426,573,994,357.88
23	Provisiones											
231	Provisiones para Pasivos	363,588,092.30	1,267,278,984.51	97,585,424.27	60,501,129.23	374,149,905.32	129,118,194.59	1,283,763,563.19	0.00	3,575,985,293.41	0.00	3,575,985,293.41
2311	Provisiones para Demandas Legales	0.00	3,013,263.41	0.00	0.00	0.00	129,118,194.59	0.00	0.00	132,131,458.00	0.00	132,131,458.00
2312	Provisiones por Garantías en Cumplimiento de Contratos	0.00	69,088,411.32	0.00	17,447,892.97	0.00	0.00	0.00	0.00	86,536,304.29	0.00	86,536,304.29
2313	Provisiones por Beneficios de Empleados	0.00	1,195,177,309.78	97,585,424.27	43,053,236.26	374,149,905.32	0.00	1,283,763,563.19	0.00	2,993,729,438.82	0.00	2,993,729,438.82
2314	Provisión Fideicomisos	363,588,092.30	0.00	0.00	0.00	0.00	0.00	0.00	0.00	363,588,092.30	0.00	363,588,092.30
	TOTAL PROVISIONES	363,588,092.30	1,267,278,984.51	97,585,424.27	60,501,129.23	374,149,905.32	129,118,194.59	1,283,763,563.19	0.00	3,575,985,293.41	0.00	3,575,985,293.41
	TOTAL PASIVO	478,468,287,278.82	1,878,769,018.13	6,327,765,442.22	78,378,521,825.37	1,955,130,210.10	283,229,402.14	307,856,352,177.73	20,122,300,587.49	895,270,355,942.00	169,586,132,008.92	725,684,223,933.08
3	PATRIMONIO											
31	Hacienda Pública											
311	Capital	104,711,411,833.72	794,033,314.92	323,915,787.17	4,848,551.51	3,800,101,096.61	61,140,318.10	11,204,611,713.83	616,276,522.87	121,516,339,138.73	104,833,152,117.16	16,683,187,021.57
3111	Capital	104,711,411,833.72	794,033,314.92	323,915,787.17	4,848,551.51	3,800,101,096.61	61,140,318.10	11,204,611,713.83	616,276,522.87	121,516,339,138.73	104,833,152,117.16	16,683,187,021.57
312	Reservas	270,117,224.84	164,932,060.20	12,566,531.87	81,839,403,184.54	0.00	237,015,439.75	15,101,025,558.93	1,676,149,951.09	99,301,209,951.22	0.00	99,301,209,951.22
3121	Reservas	0.00	164,932,060.20	12,566,531.87	81,839,403,184.54	0.00	237,015,439.75	15,101,025,558.93	1,676,149,951.09	99,031,092,726.38	0.00	99,031,092,726.38
3122	Reservas Fideicomisos	270,117,224.84	0.00	0.00	0.00	0.00	0.00	0.00	0.00	270,117,224.84	0.00	270,117,224.84
313	Revaluos	0.00	345,820.00	2,386,814,319.85	36,569,574.72	159,119,388.77	0.00	275,634,937.86	0.00	2,858,484,041.20	0.00	2,858,484,041.20
3131	Revaluos	0.00	345,820.00	2,386,814,319.85	36,569,574.72	159,119,388.77	0.00	275,634,937.86	0.00	2,858,484,041.20	0.00	2,858,484,041.20
314	Resultados	-144,832,684,972.71	2,878,614,852.94	1,550,839,520.45	33,560,033,791.04	3,506,054,541.10	242,979,504.92	-4,841,303,131.65	32,171,936,977.95	-75,763,528,915.96	0.00	-75,763,528,915.96
3141	Resultados acumulados de ejercicios anteriores	-156,338,154,058.73	2,161,107,015.51	1,240,020,911.65	23,520,688,008.10	3,470,149,564.44	11,933,360.63	-3,921,703,358.22	27,927,276,516.94	-101,928,682,039.68	0.00	-101,928,682,039.68
3142	Resultados del ejercicio	11,505,469,086.02	717,507,837.43	310,818,608.80	10,039,345,782.94	35,904,976.66	231,046,144.29	-919,599,773.43	4,244,660,461.01	26,165,153,123.72	0.00	26,165,153,123.72
	TOTAL PATRIMONIO	-39,851,155,914.15	3,837,926,048.06	4,274,136,159.34	115,440,855,101.81	7,465,275,026.48	541,135,262.77	21,739,969,078.97	34,464,363,451.91	147,912,504,215.19	104,833,152,117.16	43,079,352,098.03
	TOTAL DEL PASIVO Y PATRIMONIO	438,617,131,364.67	5,716,695,066.19	10,601,901,601.56	193,819,376,927.18	9,420,405,236.58	824,364,664.91	329,596,321,256.70	54,586,664,039.40	1,043,182,860,157.19	274,419,284,126.08	768,763,576,031.11

 GILMA UZZETH ISCOA LICÓN
 Contadora General de la República

ESTADO DE RENDIMIENTO FINANCIERO



Secretaría de Finanzas

REPÚBLICA DE HONDURAS
SECTOR PÚBLICO
ESTADO DE RENDIMIENTO FINANCIERO CONSOLIDADO
DEL 01 DE ENERO AL 31 DE DICIEMBRE DE 2022 - 2021



(Valores en Lempiras)

Cuenta Contable	Ejercicio Actual 31/12/2022	Ejercicio Anterior 31/12/2021	Nota
5 INGRESOS			
51 Ingresos Tributarios			
511 Impuestos Directos	138,412,610,895.63	115,269,620,537.34	1
5111 Impuestos sobre la Renta	48,277,684,981.35	35,201,170,794.85	
5112 Impuestos sobre la Propiedad	823,002,331.98	585,579,414.48	
5114 Impuestos sobre la Riqueza Neta	438,597,452.79	469,088,071.97	
5115 Impuestos sobre la Producción, Consumo y Ventas	72,731,243,615.83	69,312,055,044.31	
5116 Impuestos de Servicios y Actividades Específicas	7,368,363,556.21	4,194,183,108.72	
5117 Impuestos a las Importaciones	6,500,660,064.28	5,287,789,902.41	
5119 Impuestos por Clasificar	2,273,058,893.19	219,754,200.60	
512 Impuestos Gobiernos Locales	6,659,086,600.47	5,210,951,335.21	2
5121 Impuestos Municipales	5,294,756,026.95	4,118,621,448.70	
5122 Ingresos por Multas, Recargos e Intereses Moratorios Municipales	1,364,330,573.52	1,092,329,886.51	
Total Ingresos Tributarios	145,071,697,496.10	120,480,571,872.55	
52 Ingresos no Tributarios			
521 Impuestos Indirectos	7,541,867,252.47	6,257,709,885.32	3
5211 Tasas	2,861,219,398.79	2,363,603,182.77	
5212 Derechos	2,089,906,081.40	1,834,245,058.73	
5213 Cánones y Regalías	1,262,479,437.98	1,089,495,143.08	
5214 Ingresos por Multas, Recargos e Intereses Moratorios Municipales	861,821,271.10	501,608,944.89	
5216 Otros no Tributarios	466,441,063.20	468,757,555.85	
522 Contribuciones a la Seguridad Social	16,766,167,756.64	10,738,563,514.00	4
5221 Contribuciones del Sector Privado al Sistema de Jubilaciones y Pensiones	3,114,859,925.64	2,916,548,563.54	
5222 Contribuciones del Sector Público al Sistema de Jubilaciones y Pensiones	4,114,845,983.40		
5223 Contribuciones del Sector Privado al Sistema de Seguridad Social	7,176,493,389.14	6,700,378,681.37	
5224 Contribuciones del Sector Público al Sistema de Seguridad Social	1,082,047,682.63		
5225 Aportes al Sistema de Formación Profesional	1,225,198,467.77	1,080,805,543.72	
5226 Contribuciones al Sistema Cooperativo	52,722,308.06	40,830,725.37	
523 Ingresos no Tributarios de Gobiernos Locales	1,484,170,316.01	1,322,615,481.19	5
5231 Tasas	322,027,317.66	305,018,561.36	
5232 Derechos	869,655,559.50	731,126,821.63	
5233 Contribuciones	25,034,581.78	9,863,137.90	
5234 Ingresos por Multas, Recargos e Intereses Moratorios Municipales	105,838,477.38	72,595,938.88	
5235 Otros Ingresos No Tributarios de Gobiernos Locales	161,614,379.69	204,011,021.42	
Total Ingresos no Tributarios	25,792,205,325.12	18,318,888,880.51	
53 Ingresos de Operación			
531 Ingresos por Ventas	521,124,095.62	452,006,048.74	6
5311 Venta de Bienes		452,006,048.74	
532 Venta de Servicios	1,363,841,889.26	27,231,675,629.21	7
5321 Venta de Servicios		27,231,675,629.21	
533 Venta Bruta de Bienes y Servicios de Empresas Públicas	2,272,799,425.78	2,871,291,801.13	8
5331 Venta Bruta de Bienes de Empresas Públicas	497,639,676.67	148,051,270.06	
5332 Venta Bruta de Servicios de Empresas Públicas	1,775,159,749.11	2,723,240,531.07	
534 Ingresos Financieros	5,677,021,259.07	5,092,914,642.26	9
5341 Intereses de Préstamos de Instituciones Financieras	3,867,691,556.11	3,397,216,678.00	
5342 Comisiones	1,809,329,702.96	1,695,697,964.26	
535 Venta de Productos	0.00	34,000.00	10
5351 Venta de Productos		34,000.00	
Total Ingresos de Operación	9,834,786,669.73	35,647,922,121.34	
54 Ingresos de No Operación			
541 Intereses	6,409,541,204.71	7,327,051,747.02	11
5411 Intereses por Préstamos	5,836,061,657.14	6,958,485,033.44	
5412 Intereses por Depósitos	573,479,547.57	368,566,713.58	
542 Alquileres	275,568,518.81	260,346,739.38	12
5421 Alquileres		260,346,739.38	
543 Derechos sobre Bienes	272,140,094.72	246,147,679.19	13
5431 Derechos sobre Bienes		246,147,679.19	
544 Ingresos Varios de No Operación	169,856,255.89	3,895,542,210.46	14
5441 Ingresos Varios de No Operación	169,856,255.89	3,895,542,210.46	
Total Ingresos de no Operación	7,127,106,074.13	11,729,088,376.05	
55 Donaciones y Transferencias			
551 Donaciones Corrientes	47,865,791.03	171,229,626.26	15
5511 Donaciones Corrientes del Sector Público	5,878,475.62	0.00	
5512 Donaciones Corrientes del Sector Externo	39,454,221.14	170,124,181.26	
5513 Donaciones Corrientes del Sector Privado	2,533,094.27	1,105,445.00	
552 Donaciones de Capital	3,413,067,073.58	3,787,558,215.72	16
5521 Donaciones de Capital Recibidas del Sector Público	0.00	27,490,187.97	
5522 Donaciones de Capital Recibidas del Sector Externo	3,371,783,768.20	3,734,453,211.04	
5523 Donaciones de Capital Recibidas del Sector Privado	41,283,305.38	25,614,816.71	



Secretaría de Finanzas

REPÚBLICA DE HONDURAS
SECTOR PÚBLICO
ESTADO DE RENDIMIENTO FINANCIERO CONSOLIDADO
DEL 01 DE ENERO AL 31 DE DICIEMBRE DE 2022 - 2021



(Valores en Lempiras)

Cuenta Contable	Ejercicio Actual 31/12/2022	Ejercicio Anterior 31/12/2021	Nota
553 Transferencias Corrientes	825,405,112.83	787,700,848.48	17
5532 Transferencias Corrientes del Sector Externo	12,111,044.25	2,769,253.25	
5533 Transferencias Corrientes del Sector Privado	813,294,068.58	784,931,595.23	
554 Transferencias de Capital	190,319,077.10	188,162,384.73	18
5542 Transferencias de Capital Recibidas del Sector Externo	170,153,218.28	165,818,932.52	
5543 Transferencias de Capital Recibidas del Sector Privado	20,165,858.82	22,343,452.21	
Total Donaciones y Transferencias	4,476,657,054.54	4,934,651,075.19	
56 Otros Ingresos			
561 Otros Ingresos	11,439,028,028.62	9,295,878,818.54	19
5611 Ganancias	10,894,379,185.86	8,548,731,276.76	
5612 Ingresos Varios	544,648,842.76	747,147,541.78	
Total Otros Ingresos	11,439,028,028.62	9,295,878,818.54	
57 Ingresos de Inversion			
571 Ingresos de Actividades de Inversion	793,638,800.33	1,986,989,274.30	20
5711 Dividendos y Beneficios por Inversiones	514,210,143.04	1,598,369,747.26	
5712 Venta de bienes	7,539,819.65	12,010,810.72	
5713 Ingresos Por Proyectos Concesionados	271,888,837.64	376,608,716.32	
Total Ingresos de Inversion	793,638,800.33	1,986,989,274.30	
TOTAL INGRESOS	204,535,119,448.57	202,393,990,418.48	
6 GASTOS			
61 Gastos de Consumo			
611 Servicios Personales	75,182,186,961.58	67,423,848,484.66	21
6111 Remuneraciones			
612 Servicios no Personales	15,431,873,910.93	21,971,835,945.27	22
6121 Servicios Básicos	1,803,161,384.44	151,083,910.55	
6122 Alquileres y Derechos	1,536,393,157.86	1,758,284,769.37	
6123 Mantenimiento y Reparación de Bienes	2,251,874,596.05	2,942,272,561.63	
6124 Mantenimiento y Reparación de Maquinaria y Equipo	609,283,091.88	699,994,889.77	
6125 Servicios Técnicos y Profesionales	4,105,855,505.59	9,151,247,020.95	
6126 Servicios Comerciales y Financieros	1,581,693,865.71	2,222,855,554.99	
6127 Pasajes, Viáticos y otros Gastos de Viaje	493,877,549.58	479,486,113.75	
6128 Impuestos, Derechos, Tasas, Gastos Judiciales y Premios	1,805,899,715.15	2,863,951,204.56	
6129 Otros Servicios no Personales	1,243,835,044.67	1,702,659,919.70	
613 Materiales y Suministros	5,288,988,282.50	28,959,106,497.02	23
6131 Materiales y Suministros	4,802,254,520.46	4,249,631,917.70	
6132 Materiales y Suministros Diversos	486,733,762.04	24,709,474,579.32	
614 Costos de Producción y Ventas	574,883,200.92	228,931,963.85	24
6141 Costos de Producción y Ventas			
615 Depreciación, Amortización y Agotamiento de Activos No Concesionados	973,754,685.02	1,583,906,867.41	25
6151 Depreciación de la Propiedad	174,069,369.81	168,564,974.93	
6152 Depreciación Maquinaria y Equipo	492,273,543.63	1,113,681,010.24	
6154 Depreciación de Equipos de Oficina, Hogar y de Laboratorio	23,864,264.53	21,626,322.10	
6155 Depreciación Bienes de Dominio Público	185,788,196.90	202,450,272.22	
6156 Amortización Bienes Inmateriales	97,759,310.15	77,584,287.92	
616 Deterioros	3,161,429.13	64,029,931.55	26
6161 Deterioros de la Propiedad	2,280,362.65	1,026,282.45	
6162 Deterioro Maquinaria y Equipo	278,719.33	245,176.06	
6165 Deterioro Bienes Inmateriales	0.00	0.00	
6167 Deterioro de Inversiones	602,347.15	62,758,473.04	
617 Pérdidas Contingenciales	6,756,486,465.70	6,612,958,941.77	27
6171 Pérdidas	6,756,486,465.70	6,612,958,941.77	
619 Baja de Activos	15,330,131.19	36,134,950.64	28
6191 Baja de Activos	15,330,131.19	36,134,950.64	
Total Gastos de Consumo	104,226,665,066.97	126,880,753,582.17	
62 Gastos Financieros de Corto Plazo			
621 Gastos Financieros de Corto Plazo	10,517,643,333.20	4,240,138,621.06	29
6211 Intereses de Títulos y Valores de Corto Plazo	2,039,997,695.19	1,009,637,076.21	
6212 Pérdidas en Venta de Títulos y valores	8,477,645,638.01	3,186,812,820.85	
6213 Descuento en Venta de Bonos		43,688,724.00	
622 Intereses de Préstamos Interno de Corto Plazo	388,248,177.57	871,276,007.14	30
6221 Intereses de Préstamos del Sector Privado de Corto Plazo	367,892,786.46	711,832,148.01	
6223 Servicios Comerciales y Financieros (PETROCARIBE)	0.00	0.00	
6224 Comisiones y Gastos de Endeudamiento Público de Corto Plazo	20,355,391.11	159,443,858.86	
6225 Intereses por Mora y Multas de Deuda Pública Interna de Corto Plazo		0.27	



Secretaría de Finanzas

REPÚBLICA DE HONDURAS
SECTOR PÚBLICO
ESTADO DE RENDIMIENTO FINANCIERO CONSOLIDADO
DEL 01 DE ENERO AL 31 DE DICIEMBRE DE 2022 - 2021



(Valores en Lempiras)

Cuenta Contable	Ejercicio Actual 31/12/2022	Ejercicio Anterior 31/12/2021	Nota
623 Intereses, Comisiones y Gastos de Deuda Pública Externa de C/P	1,109,072.09	21,077,823.61	31
6231 Intereses, Comisiones y Gastos de Deuda Pública Externa de Corto Plazo	1,109,072.09	21,077,823.61	
624 Intereses de Instituciones Públicas financieras	16,072,251.17	2,046,120.36	32
6241 Intereses de Instituciones Públicas Financieras	16,072,251.17	2,046,120.36	
Total Gastos Financieros de Corto Plazo	10,923,072,834.03	5,134,538,572.17	
63 Gastos Financieros de Largo Plazo			
631 Intereses por Títulos y Valores de Largo Plazo	3,839,122,922.87	4,853,560,002.16	33
6311 Intereses por Títulos y Valores de Largo Plazo	3,839,122,922.87	4,853,560,002.16	
632 Intereses de Préstamos Internos de Largo Plazo	8,678,475,232.73	10,348,169,372.52	34
6321 Intereses de Préstamos del Sector Privado de Largo Plazo	168,872,691.53	847,084,982.62	
6322 Intereses de Préstamos del Sector Público de Largo Plazo	603,109,508.15	2,132,169,407.45	
6323 Comisiones y Gastos de Endeudamiento Público de Largo Plazo	807,536,784.72	821,452,826.10	
6325 Intereses, Comisiones y Otros Gastos de Deuda Pública Externa de Largo Plazo	7,098,956,248.33	6,547,462,156.35	
Total Gastos Financieros de Largo Plazo	12,517,598,155.60	15,201,729,374.68	
64 Donaciones, Transferencias y Subsidios			
641 Donaciones Corrientes	39,443,348.07	152,802,999.76	35
6411 Donaciones Corrientes al Sector Público	0.00	105,325,339.94	
6412 Donaciones Corrientes al Sector Externo	4,403,972.87	4,061,595.07	
6413 Donaciones Corrientes al Sector Privado	35,039,375.20	43,416,064.75	
642 Donaciones de Capital	137,853,911.02	10,459,674.64	36
6421 Donaciones de Capital al Sector Público	53,835,657.60	0.00	
6423 Donaciones de Capital al Sector Privado	84,018,253.42	10,459,674.64	
643 Transferencias Corrientes	24,344,965,385.01	27,584,243,251.56	37
6431 Transferencias Corrientes al Sector Público	4,645,268,146.31	4,264,153,453.64	
6432 Transferencias Corrientes al Sector Externo	518,398,241.39	683,673,364.35	
6433 Transferencias Corrientes al Sector Privado	19,181,298,997.31	22,636,416,433.57	
644 Transferencias de Capital	7,513,801,975.27	9,563,092,883.81	38
6441 Transferencias de Capital al Sector Público	5,608,353,206.74	5,075,339,379.30	
6442 Transferencias de Capital al Sector Externo	25,174,099.84	491,397.00	
6443 Transferencias de Capital al Sector Privado	1,880,274,668.69	4,487,262,107.51	
645 Subsidios Corrientes	7,642,913,182.43	4,068,352,003.69	39
6451 Subsidios Corrientes al Sector Público	5,745,182,563.33	2,559,623,467.31	
6452 Subsidios Corrientes al Sector Privado	1,897,730,619.10	1,508,728,536.38	
646 Subsidios de Capital	135,300,902.54	260,958,043.71	40
6461 Subsidios de Capital al Sector Público	117,769,311.17	95,611,192.53	
6462 Subsidios de Capital al Sector Privado	17,531,591.37	165,346,851.18	
Total Donaciones, Transferencias y Subsidios	39,814,278,704.34	41,639,908,857.17	
65 Otros Gastos			
651 Otros Gastos	10,888,351,563.91	12,048,728,389.50	41
6511 Sentencias Judiciales	333,344.92	2,847,179.79	
6512 Costos por Emisión Monetaria	14,558,704.17	78,397,848.72	
6513 Otros Gastos Corrientes	7,541,973,796.06	9,052,058,083.28	
6514 Otros Gastos de Capital	1,305,507,529.61	2,127,529,748.65	
6515 Devoluciones de Ingresos	636,433,028.49	367,541,036.09	
6516 Descuentos y Comisiones Otorgadas	104,003,787.37	251,255,061.68	
6517 Gastos para Atención de Desastres o Emergencias	153,105,883.23	160,827,899.94	
6518 Gastos por Concesión	9,042,040.81	8,271,531.35	
6519 Otros Gastos	1,123,393,449.25		
Total Otros Gastos	10,888,351,563.91	12,048,728,389.50	
TOTAL GASTOS	178,369,966,324.85	200,905,658,775.69	
3142 Resultados del Ejercicio	26,165,153,123.72	1,488,331,642.79	

TEGUCIGALPA M.D.C, 12 DE ABRIL DEL 2023

FIRMA:

NOMBRE

CONTADOR GENERAL DE LA REPÚBLICA

ESTADO DE RENDIMIENTO FINANCIERO CONSOLIDADO
DEL SECTOR PÚBLICO
DEL 01 DE ENERO AL 31 DE DICIEMBRE DEL 2022
(Valores en lempiras)

Cta.	Descripción	ADMINISTRACIÓN CENTRAL	INSTITUCIONES DESCENTRALIZADAS	EMPRESAS PÚBLICAS NACIONALES	INSTITUCIONES DE SEGURIDAD SOCIAL	UNIVERSIDADES NACIONALES	EMPRESAS PÚBLICAS FINANCIERAS NO BANCARIAS	EMPRESAS PÚBLICAS FINANCIERAS BANCARIAS	GOBIERNOS LOCALES	SUBTOTAL	ELIMINACIONES	TOTAL CONSOLIDADO
5	INGRESOS											
51	Ingresos Tributarios	138,412,610.895.63	0.00	0.00	0.00	0.00	0.00	0.00	6,659,086,600.47	145,071,697,496.10	0.00	145,071,697,496.10
511	Impuestos Directos	138,412,610.895.63	0.00	0.00	0.00	0.00	0.00	0.00	0.00	138,412,610.895.63	0.00	138,412,610.895.63
5111	Impuestos sobre la Renta	48,277,684,981.35	0.00	0.00	0.00	0.00	0.00	0.00	0.00	48,277,684,981.35	0.00	48,277,684,981.35
5112	Impuestos sobre la Propiedad	823,002,331.98	0.00	0.00	0.00	0.00	0.00	0.00	0.00	823,002,331.98	0.00	823,002,331.98
5114	Impuestos sobre la Riqueza Neta	438,597,452.79	0.00	0.00	0.00	0.00	0.00	0.00	0.00	438,597,452.79	0.00	438,597,452.79
5115	Impuestos sobre la Producción, Consumo y Ventas	72,731,243,615.83	0.00	0.00	0.00	0.00	0.00	0.00	0.00	72,731,243,615.83	0.00	72,731,243,615.83
5116	Impuestos de Servicios y Actividades Específicas	7,368,363,556.21	0.00	0.00	0.00	0.00	0.00	0.00	0.00	7,368,363,556.21	0.00	7,368,363,556.21
5117	Impuestos a las Importaciones	6,500,660,064.28	0.00	0.00	0.00	0.00	0.00	0.00	0.00	6,500,660,064.28	0.00	6,500,660,064.28
5119	Impuestos por Clasificar	2,273,058,893.19	0.00	0.00	0.00	0.00	0.00	0.00	0.00	2,273,058,893.19	0.00	2,273,058,893.19
512	Impuestos Gobiernos Locales	0.00	0.00	0.00	0.00	0.00	0.00	0.00	6,659,086,600.47	6,659,086,600.47	0.00	6,659,086,600.47
5121	Impuestos Municipales	0.00	0.00	0.00	0.00	0.00	0.00	0.00	5,294,756,026.95	5,294,756,026.95	0.00	5,294,756,026.95
5122	Ingresos por Multas, Recargos e Intereses moratorios municipales	0.00	0.00	0.00	0.00	0.00	0.00	0.00	1,364,330,573.52	1,364,330,573.52	0.00	1,364,330,573.52
52	Ingresos no Tributarios	5,618,395,515.03	1,762,763,074.75	0.00	24,406,731,188.43	0.00	0.00	0.00	2,915,566,771.67	34,703,456,549.88	8,911,251,224.76	25,792,205,325.12
521	Impuestos Indirectos	5,618,395,515.03	484,842,298.92	0.00	7,232,982.86	0.00	0.00	0.00	1,431,396,455.66	7,541,867,252.47	0.00	7,541,867,252.47
5211	Tasas	2,185,636,558.95	71,600.00	0.00	0.00	0.00	0.00	0.00	675,511,239.84	2,861,219,398.79	0.00	2,861,219,398.79
5212	Derechos	1,403,026,722.83	0.00	0.00	0.00	0.00	0.00	0.00	686,879,358.57	2,089,906,081.40	0.00	2,089,906,081.40
5213	Cánones y Regalías	782,465,005.82	480,014,432.16	0.00	0.00	0.00	0.00	0.00	0.00	1,262,479,437.98	0.00	1,262,479,437.98
5214	Multas	856,624,443.73	4,756,266.76	0.00	414,055.61	0.00	0.00	0.00	26,505.00	861,821,271.10	0.00	861,821,271.10
5216	Otros no Tributarios	390,642,783.70	0.00	0.00	6,818,927.25	0.00	0.00	0.00	68,979,352.25	466,441,063.20	0.00	466,441,063.20
522	Contribuciones a la Seguridad Social	0.00	1,277,920,775.83	0.00	24,399,498,205.57	0.00	0.00	0.00	0.00	25,677,418,981.40	8,911,251,224.76	16,766,167,756.64
5221	Contribuciones del Sector Privado al Sistema de Jubilaciones y Pensiones	0.00	0.00	0.00	3,114,859,925.64	0.00	0.00	0.00	0.00	3,114,859,925.64	0.00	3,114,859,925.64
5222	Contribuciones del Sector Público al Sistema de Jubilaciones y Pensiones	0.00	0.00	0.00	11,301,232,840.36	0.00	0.00	0.00	0.00	11,301,232,840.36	7,186,386,856.96	4,114,845,983.40
5223	Contribuciones del Sector Privado al Sistema de Seguridad Social	0.00	0.00	0.00	7,176,493,389.14	0.00	0.00	0.00	0.00	7,176,493,389.14	0.00	7,176,493,389.14
5224	Contribuciones del Sector Público al Sistema de Seguridad Social	0.00	0.00	0.00	2,806,912,050.43	0.00	0.00	0.00	0.00	2,806,912,050.43	1,724,864,367.80	1,082,047,682.63
5225	Aportes al Sistema de Formación Profesional	0.00	1,225,198,467.77	0.00	0.00	0.00	0.00	0.00	0.00	1,225,198,467.77	0.00	1,225,198,467.77
5226	Contribuciones al Sistema Cooperativo	0.00	52,722,308.06	0.00	0.00	0.00	0.00	0.00	0.00	52,722,308.06	0.00	52,722,308.06
523	Ingresos no Tributarios de Gobiernos Locales	0.00	0.00	0.00	0.00	0.00	0.00	0.00	1,484,170,316.01	1,484,170,316.01	0.00	1,484,170,316.01
5231	Tasas	0.00	0.00	0.00	0.00	0.00	0.00	0.00	322,027,317.66	322,027,317.66	0.00	322,027,317.66
5232	Derechos	0.00	0.00	0.00	0.00	0.00	0.00	0.00	869,655,559.50	869,655,559.50	0.00	869,655,559.50
5233	Contribuciones	0.00	0.00	0.00	0.00	0.00	0.00	0.00	25,034,581.78	25,034,581.78	0.00	25,034,581.78
5234	Ingresos por Multas, Recargos e Intereses moratorios municipales	0.00	0.00	0.00	0.00	0.00	0.00	0.00	105,838,477.38	105,838,477.38	0.00	105,838,477.38
5235	Otros Ingresos no Tributarios de Gobiernos Locales	0.00	0.00	0.00	0.00	0.00	0.00	0.00	161,614,379.69	161,614,379.69	0.00	161,614,379.69
53	Ingresos de Operación	537,221,397.09	472,846,482.79	2,363,658,356.86	3,884,689,480.72	297,009,960.48	0.00	1,888,456,226.05	477,245,116.40	9,921,127,020.39	86,340,350.66	9,834,786,669.73
531	Ingresos por Ventas	36,422,551.05	440,615,189.92	0.00	0.00	36,765,508.43	0.00	0.00	7,320,846.22	521,124,095.62	0.00	521,124,095.62
5311	Venta de Bienes	36,422,551.05	440,615,189.92	0.00	0.00	36,765,508.43	0.00	0.00	7,320,846.22	521,124,095.62	0.00	521,124,095.62
532	Venta de Servicios	499,571,461.29	32,231,292.87	4,644,258.61	97,351,832.45	260,244,452.05	0.00	0.00	469,798,591.99	1,363,841,889.26	0.00	1,363,841,889.26
5321	Venta de Servicios	499,571,461.29	32,231,292.87	4,644,258.61	97,351,832.45	260,244,452.05	0.00	0.00	469,798,591.99	1,363,841,889.26	0.00	1,363,841,889.26
533	Venta Bruta de Bienes y Servicios de Empresas Públicas	0.00	0.00	2,359,014,098.25	0.00	0.00	0.00	0.00	125,678.19	2,359,139,776.44	86,340,350.66	2,272,799,425.78
5331	Venta Bruta de Bienes de Empresas Públicas	0.00	0.00	497,589,758.30	0.00	0.00	0.00	0.00	49,918.37	497,639,676.67	0.00	497,639,676.67
5332	Venta Bruta de Servicios de Empresas Públicas	0.00	0.00	1,861,424,339.95	0.00	0.00	0.00	0.00	75,759.82	1,861,500,099.77	86,340,350.66	1,775,159,749.11
534	Ingresos Financieros	1,227,384.75	0.00	0.00	3,787,337,648.27	0.00	0.00	1,888,456,226.05	0.00	5,677,021,259.07	0.00	5,677,021,259.07
5341	Intereses de Préstamos de Instituciones Financieras	0.00	0.00	0.00	3,787,337,648.27	0.00	0.00	80,353,907.84	0.00	3,867,691,556.11	0.00	3,867,691,556.11
5342	Comisiones	1,227,384.75	0.00	0.00	0.00	0.00	0.00	1,808,102,318.21	0.00	1,809,329,702.96	0.00	1,809,329,702.96
54	Ingresos de No Operación	1,613,574,176.82	69,224,402.04	405,139,559.60	9,396,567,395.41	38,542,651.96	2,337,563.86	5,993,778,425.57	248,187,288.95	17,767,351,464.21	10,640,245,390.08	7,127,106,074.13
541	Intereses	1,594,844,835.56	65,055,591.03	618,592.62	9,306,570,594.56	29,445,721.30	2,337,563.86	5,993,508,994.67	57,404,701.19	17,049,786,594.79	10,640,245,390.08	6,409,541,204.71
5411	Intereses por Préstamos	1,170,369,974.05	3,807,799.70	0.00	3,180,568,848.53	827,712.19	102.86	1,480,487,219.81	0.00	5,836,061,657.14	0.00	5,836,061,657.14
5412	Intereses por Depósitos	10,875,739.51	53,214,598.28	618,592.62	236,753,943.38	28,207,242.49	0.00	186,404,730.10	57,404,701.19	573,479,547.57	0.00	573,479,547.57
5413	Intereses por Títulos y Valores	413,599,122.00	8,033,193.05	0.00	5,889,247,802.65	410,766.62	2,337,461.00	4,326,617,044.76	0.00	10,640,245,390.08	10,640,245,390.08	0.00
542	Alquileres	14,727,990.22	4,111,374.13	75,698,981.06	89,996,800.85	5,274,929.99	0.00	269,430.90	85,489,011.66	275,568,518.81	0.00	275,568,518.81
5421	Alquileres	14,727,990.22	4,111,374.13	75,698,981.06	89,996,800.85	5,274,929.99	0.00	269,430.90	85,489,011.66	275,568,518.81	0.00	275,568,518.81
543	Derechos sobre Bienes	0.00	0.00	204,710,657.05	0.00	0.00	0.00	0.00	67,429,437.67	272,140,094.72	0.00	272,140,094.72
5431	Derechos sobre Bienes	0.00	0.00	204,710,657.05	0.00	0.00	0.00	0.00	67,429,437.67	272,140,094.72	0.00	272,140,094.72
544	Ingresos Varios de No Operación	4,001,351.04	57,436.88	124,111,328.87	0.00	3,822,000.67	0.00	0.00	37,864,138.43	169,856,255.89	0.00	169,856,255.89
5441	Ingresos Varios de No Operación	4,001,351.04	57,436.88	124,111,328.87	0.00	3,822,000.67	0.00	0.00	37,864,138.43	169,856,255.89	0.00	169,856,255.89
55	Donaciones y Transferencias	4,463,725,504.88	1,230,821,801.39	738,265,751.00	15,530,815.75	6,101,963,160.13	873,848,824.98	50,000,000.00	6,449,295,997.01	19,923,451,855.14	15,446,794,800.60	4,476,657,054.54
551	Donaciones Corrientes	31,546,342.75	0.00	365,931.00	0.00	2,299,486.31	0.00	0.00	20,459,368.61	54,671,128.67	6,805,337.64	47,865,791.03
5511	Donaciones Corrientes del Sector Público	0.00	0.00	0.00	0.00	600,000.00	0.00	0.00	12,083,813.26	12,683,813.26	6,805,337.64	5,878,475.62
5512	Donaciones Corrientes del Sector Externo	30,955,571.02	0.00	0.00	0.00	1,699,486.31	0.00	0.00	6,799,163.81	39,454,221.14	0.00	39,454,221.14
5513	Donaciones Corrientes del Sector Privado	590,771.73	0.00	365,931.00	0.00	0.00	0.00	0.00	1,576,391.54	2,533,094.27	0.00	2,533,094.27
552	Donaciones de Capital	2,993,260,444.59	246,949,218.00	0.00	15,530,815.75	0.00	17,793.98	0.00	167,291,279.53	3,423,049,551.85	9,982,478.27	3,413,067,073.58
5521	Donaciones de Capital Recibidas del Sector Público	1,853,439.21	0.00	0.00	0.00	0.00	0.00	0.00	8,129,039.06	9,982,478.27	9,982,478.27	0.00
5522	Donaciones de Capital Recibidas del Sector Externo	2,991,407,005.38	246,231,000.00	0.00	0.00	0.00	17,793.98	0.00	134,127,968.84	3,371,783,768.20	0.00	3,371,783,768.20
5523	Donaciones de Capital Recibidas del Sector Privado	0.00	718,218.00	0.00	15,530,815.75	0.00	0.00	0.00	25,034,271.63	41,283,305.38	0.00	41,283,305.38
553	Transferencias Corrientes	1,362,871,071.36	901,490,991.39	692,655,532.00	0.00	5,910,884,104.82	873,831,031.00	50,000,000.00	1,289,921,011.25	11,081,653,741.82	10,256,248,628.99	825,405,112.83
5531	Transferencias Corrientes del Sector Público	1,294,694,899.24	891,008,422.43	692,655,532.00	0.00	5,910,884,104.82	129,824,578.00	50,000,000.00	1,287,181,092.50	10,256,248,628.99	10,256,248,628.99	0.00
5532	Transferencias Corrientes del Sector Externo	0.00	10,482,568.96	0.00	0.00	0.00	0.00	0.00	1,628,475.29	12,111,044.25	0.00	12,111,044.25
5533	Transferencias Corrientes del Sector Privado	68,176,172.12	0.00	0.00	0.00	0.00	744,006,453.00	0.00	1,111,443.46	813,294,068.58	0.00	813,294,068.58
554	Transferencias de Capital	76,047,6										

Cta.	Descripción	ADMINISTRACIÓN CENTRAL	INSTITUCIONES DESCENTRALIZADAS	EMPRESAS PÚBLICAS NACIONALES	INSTITUCIONES DE SEGURIDAD SOCIAL	UNIVERSIDADES NACIONALES	EMPRESAS PÚBLICAS FINANCIERAS NO BANCARIAS	EMPRESAS PÚBLICAS FINANCIERAS BANCARIAS	GOBIERNOS LOCALES	SUBTOTAL	ELIMINACIONES	TOTAL CONSOLIDADO
561	Otros Ingresos	5,116,237,105.35	16,695,806.28	35,120,555.72	557,903,702.55	26,858,381.61	690,847.94	5,570,897,601.82	114,624,027.35	11,439,028,028.62	0.00	11,439,028,028.62
5611	Ganancias	5,114,836,366.88	10,456,945.14	28,164,283.14	278,425,316.74	21,246,883.40	2,672.07	5,441,246,718.49	0.00	10,894,379,185.86	0.00	10,894,379,185.86
5612	Ingresos Varios	1,400,738.47	6,238,861.14	6,956,272.58	279,478,385.81	5,611,498.21	688,175.87	129,650,883.33	114,624,027.35	544,648,842.76	0.00	544,648,842.76
57	Ingresos de Inversión	271,888,837.64	0.00	0.00	517,501,007.28	0.00	0.00	896,086.92	3,352,868.49	793,638,800.33	0.00	793,638,800.33
571	Ingresos de Actividades de Inversión	271,888,837.64	0.00	0.00	517,501,007.28	0.00	0.00	896,086.92	3,352,868.49	793,638,800.33	0.00	793,638,800.33
5711	Dividendos y Beneficios por Inversiones	0.00	0.00	0.00	513,314,056.12	0.00	0.00	896,086.92	0.00	514,210,143.04	0.00	514,210,143.04
5712	Venta de Bienes	0.00	0.00	0.00	4,186,951.16	0.00	0.00	0.00	3,352,868.49	7,539,819.65	0.00	7,539,819.65
5713	Ingresos Por Proyectos Concesionados	271,888,837.64	0.00	0.00	0.00	0.00	0.00	0.00	0.00	271,888,837.64	0.00	271,888,837.64
	TOTAL DE INGRESOS CORRIENTES	156,033,653,432.44	3,552,351,567.25	3,542,184,223.18	38,778,923,590.14	6,464,374,154.18	876,877,236.78	13,504,028,340.36	16,867,358,670.34	239,619,751,214.67	35,084,631,766.10	204,535,119,448.57
6	GASTOS											
61	Gastos de Consumo	77,478,356,644.30	2,037,307,892.39	3,021,168,714.02	11,197,912,446.54	6,271,725,582.95	639,005,818.27	3,607,258,289.80	8,971,521,254.12	113,224,256,642.39	8,997,591,575.42	104,226,665,066.97
611	Servicios Personales	62,202,645,947.27	1,571,977,822.00	1,698,200,679.08	5,337,463,094.10	5,598,544,841.34	543,237,426.46	2,540,140,132.92	4,601,228,243.17	84,093,438,186.34	8,911,251,224.76	75,182,186,961.58
6111	Remuneraciones	62,202,645,947.27	1,571,977,822.00	1,698,200,679.08	5,337,463,094.10	5,598,544,841.34	543,237,426.46	2,540,140,132.92	4,601,228,243.17	84,093,438,186.34	8,911,251,224.76	75,182,186,961.58
612	Servicios no Personales	8,185,925,210.25	362,451,656.74	658,396,998.75	1,613,416,079.99	426,339,242.00	84,937,909.45	544,234,223.53	3,642,512,940.88	15,518,214,261.59	86,340,350.66	15,431,873,910.93
6121	Servicios Básicos	1,213,323,792.36	29,968,691.50	128,544,719.11	143,484,247.84	91,195,740.81	4,523,905.22	220,658,648.55	1,889,501,735.10	1,803,161,384.44	0.00	1,803,161,384.44
6122	Alquileres y Derechos	948,718,936.42	22,856,911.13	155,868,891.80	17,210,390.19	11,447,489.20	36,586,198.25	25,068,556.58	318,635,784.29	1,536,393,157.86	0.00	1,536,393,157.86
6123	Mantenimiento y Reparación de Bienes	226,993,840.91	4,581,809.35	14,180,340.97	47,257,495.64	45,146,037.22	4,927,107.65	117,792,076.79	1,790,995,887.52	2,251,874,596.05	0.00	2,251,874,596.05
6124	Mantenimiento y Reparación de Maquinaria y Equipo	226,048,393.83	9,419,196.21	15,533,149.87	113,210,363.24	30,738,851.23	722,691.01	122,585,410.27	91,025,036.22	609,283,091.88	0.00	609,283,091.88
6125	Servicios Técnicos y Profesionales	2,695,816,715.36	76,002,803.74	4,638,016.06	1,064,466,115.04	13,195,842.06	3,400,159.42	40,036,370.18	208,299,483.73	4,105,855,505.59	0.00	4,105,855,505.59
6126	Servicios Comerciales y Financieros	897,058,542.39	123,561,183.59	77,353,492.15	122,112,630.70	46,570,943.81	21,865,744.32	65,858,189.31	227,313,139.44	1,581,693,865.71	0.00	1,581,693,865.71
6127	Pasajes, Viáticos y otros Gastos de Viaje	331,486,610.25	41,277,083.41	8,636,833.79	13,163,440.85	32,649,808.89	5,749,910.26	46,330,872.72	493,877,549.58	493,877,549.58	0.00	493,877,549.58
6128	Impuestos, Derechos, Tasas y Gastos Judiciales	1,466,116,460.47	30,537,289.89	241,253,045.26	14,681,547.04	36,399,423.46	144,872.16	1,801,199.89	14,965,876.98	1,805,899,715.15	0.00	1,805,899,715.15
6129	Otros Servicios no Personales	180,361,918.26	14,648,156.30	21,987,041.36	77,829,849.45	118,995,105.32	7,017,321.16	98,707,441.39	724,288,211.43	1,243,830,044.67	0.00	1,243,830,044.67
613	Materiales y Suministros	3,069,269,167.90	51,706,021.28	52,366,918.08	1,592,401,430.63	119,707,277.00	2,764,228.58	46,422,345.44	354,350,893.59	5,288,988,282.50	0.00	5,288,988,282.50
6131	Materiales y Suministros	2,999,769,663.98	38,336,325.05	32,022,461.52	1,313,920,263.07	99,566,328.69	1,572,662.54	31,099,939.82	286,966,875.79	4,802,254,520.46	0.00	4,802,254,520.46
6132	Materiales y Suministros Diversos	69,499,503.92	13,369,696.23	20,344,456.56	278,481,167.56	20,140,948.31	1,191,566.04	15,322,405.62	68,384,017.80	486,733,762.04	0.00	486,733,762.04
614	Costos de Producción y Ventas	0.00	20,294,691.26	377,062,317.70	3,449,799.47	0.00	0.00	0.00	174,076,392.49	574,883,200.92	0.00	574,883,200.92
6141	Costos de Producción y Ventas	0.00	20,294,691.26	377,062,317.70	3,449,799.47	0.00	0.00	0.00	174,076,392.49	574,883,200.92	0.00	574,883,200.92
615	Gastos por Depreciación, Amortización y Aqotamiento de Activos No	0.00	26,598,034.84	214,893,467.66	285,309,893.30	101,110,960.92	7,979,629.35	138,594,130.87	199,268,568.08	973,754,685.02	0.00	973,754,685.02
6151	Gastos por Depreciación de la Propiedad	0.00	9,884,707.56	56,402,991.44	55,170,762.28	195,610.18	0.00	52,415,298.35	0.00	174,069,369.81	0.00	174,069,369.81
6152	Gastos por Depreciación Maquinaria y Equipo	0.00	15,871,640.47	146,293,013.04	161,041,362.58	97,653,158.26	7,931,158.69	50,404,294.46	13,078,916.13	492,273,543.63	0.00	492,273,543.63
6154	Gasto por Depreciación de Otros Bienes	0.00	165,181.11	8,271,598.94	2,785,149.76	2,652,010.73	48,470.66	9,941,853.33	0.00	23,864,264.53	0.00	23,864,264.53
6155	Gastos por Depreciación Bienes de Dominio Publico	0.00	0.00	597,987.63	0.00	0.00	0.00	0.00	185,190,209.27	185,788,196.90	0.00	185,788,196.90
6156	Amortización Activos Inmateriales	0.00	676,505.70	3,327,876.61	66,312,618.68	610,181.75	0.00	25,832,684.73	999,442.68	97,759,310.15	0.00	97,759,310.15
616	Deterioros	602,347.15	114.75	0.00	2,280,362.65	0.00	85,902.36	192,702.22	0.00	3,161,429.13	0.00	3,161,429.13
6161	Deterioros de la Propiedad	0.00	0.00	0.00	2,280,362.65	0.00	0.00	0.00	0.00	2,280,362.65	0.00	2,280,362.65
6162	Deterioro Maquinaria y Equipo	0.00	114.75	0.00	0.00	0.00	85,902.36	192,702.22	0.00	278,719.33	0.00	278,719.33
6167	Deterioro de Inversiones	602,347.15	0.00	0.00	0.00	0.00	0.00	0.00	0.00	602,347.15	0.00	602,347.15
617	Pérdidas Contingenciales	4,006,473,713.22	2,805,262.32	20,110,936.27	2,363,474,857.52	26,023,261.69	722.07	337,513,496.70	84,215.91	6,756,486,465.70	0.00	6,756,486,465.70
6171	Pérdidas	4,006,473,713.22	2,805,262.32	20,110,936.27	2,363,474,857.52	26,023,261.69	722.07	337,513,496.70	84,215.91	6,756,486,465.70	0.00	6,756,486,465.70
619	Baja de Activos	13,440,258.51	1,474,289.20	137,396.48	116,928.88	0.00	0.00	161,258.12	0.00	15,330,131.19	0.00	15,330,131.19
6191	Baja de Activos	13,440,258.51	1,474,289.20	137,396.48	116,928.88	0.00	0.00	161,258.12	0.00	15,330,131.19	0.00	15,330,131.19
62	Gastos Financieros de Corto Plazo	79,487,513.16	896,894.13	8,778,011.63	3,687,575.17	0.00	0.00	10,017,597,261.63	812,625,578.31	10,923,072,834.03	0.00	10,923,072,834.03
621	Gastos Financieros de Corto Plazo	0.00	0.00	0.00	0.00	0.00	0.00	10,002,730,190.31	514,913,142.89	10,517,643,333.20	0.00	10,517,643,333.20
6211	Intereses de Títulos y Valores de Corto Plazo	0.00	0.00	0.00	0.00	0.00	0.00	1,525,084,552.30	514,913,142.89	2,039,997,695.19	0.00	2,039,997,695.19
6212	Pérdidas en Venta de Títulos y valores	0.00	0.00	0.00	0.00	0.00	0.00	8,477,645,638.01	0.00	8,477,645,638.01	0.00	8,477,645,638.01
622	Intereses de Préstamos Interno de Corto Plazo	79,487,513.16	896,894.13	7,668,939.54	2,312,369.75	0.00	0.00	170,025.57	297,712,435.42	388,248,177.57	0.00	388,248,177.57
6221	Intereses de Préstamos del Sector Privado de Corto Plazo	79,487,513.16	896,894.13	7,668,939.54	2,312,369.75	0.00	0.00	0.00	277,527,069.88	367,892,786.46	0.00	367,892,786.46
6224	Comisiones y Gastos de Endeudamiento Público de Corto Plazo	0.00	0.00	0.00	0.00	0.00	0.00	170,025.57	20,185,365.54	20,355,391.11	0.00	20,355,391.11
623	Intereses, Comisiones y Gastos de Deuda Pública Externa de Corto Plazo	0.00	0.00	1,109,072.09	0.00	0.00	0.00	0.00	0.00	1,109,072.09	0.00	1,109,072.09
6231	Intereses, Comisiones y Gastos de Deuda Publica Externa de Corto Plazo	0.00	0.00	1,109,072.09	0.00	0.00	0.00	0.00	0.00	1,109,072.09	0.00	1,109,072.09
624	Intereses de Instituciones Publicas Financieras	0.00	0.00	0.00	1,375,205.42	0.00	0.00	14,697,045.75	0.00	16,072,251.17	0.00	16,072,251.17
6241	Intereses de Instituciones Publicas Financieras	0.00	0.00	0.00	1,375,205.42	0.00	0.00	14,697,045.75	0.00	16,072,251.17	0.00	16,072,251.17
63	Gastos Financieros de Largo Plazo	22,410,683,437.54	0.00	0.00	0.00	60,357,675.25	0.00	579,098,289.26	107,704,143.63	23,157,843,545.68	10,640,245,390.08	12,517,598,155.60
631	Intereses por Títulos y Valores de Largo Plazo	14,407,518,181.89	0.00	0.00	0.00	0.00	0.00	71,850,131.06	0.00	14,479,368,312.95	10,640,245,390.08	3,839,122,922.87
6311	Intereses por Títulos y Valores de Largo Plazo	14,407,518,181.89	0.00	0.00	0.00	0.00	0.00	71,850,131.06	0.00	14,479,368,312.95	10,640,245,390.08	3,839,122,922.87
632	Intereses de Préstamos Internos de Largo Plazo	8,003,165,255.65	0.00	0.00	0.00	60,357,675.25	0.00	507,248,158.20	107,704,143.63	8,678,475,232.73	0.00	8,678,475,232.73
6321	Intereses de Préstamos del Sector Privado de Largo Plazo	56,924,437.07	0.00	0.00	4,511,110.83	0.00	0.00	168,872,691.53	0.00	168,872,691.53	0.00	168,872,691.53
6322	Intereses de Préstamos del Sector Publico de Largo Plazo	531,380,358.50	0.00	0.00	54,014,990.88	0.00	0.00	17,714,158.77	0.00	603,109,508.15	0.00	603,109,508.15
6323	Comisiones y Gastos de Endeudamiento Público de Largo Plazo	807,269,784.72	0.00	0.00	0.00	0.00	0.00	0.00	267,000.00	807,536,784.72	0.00	807,536,784.72
6325	Intereses, Comisiones y Otros Gastos de Deuda Publica Externa de Largo Plazo	6,607,590,675.36	0.00	0.00	1,831,573.54	0.00	0.00	489,533,999.43	0.00	7,098,956,248.33	0.00	7,098,956,248.33
64	Donaciones, Transferencias y Subsidios	34,827,652,014.70	530,521,289.30	164,611,485.52	16,820,734,954.25	96,385,919.32	6,825,274.22	151,705,551.92	2,662,637,015.71	55,261,073,504.94	15,446,794,800.60	39,814,278,704.34
641	Donaciones Corrientes	663,479.26	1,420,400.00	2,844,764.83	21,237,712.15	56,700.00	4,262,283.13	1,638,902.31	14,124,444.03	46,248,685.71	6,805,337.64	39,443,348.07</

Cta.	Descripción	ADMINISTRACIÓN CENTRAL	INSTITUCIONES DESCENTRALIZADAS	EMPRESAS PÚBLICAS NACIONALES	INSTITUCIONES DE SEGURIDAD SOCIAL	UNIVERSIDADES NACIONALES	EMPRESAS PÚBLICAS FINANCIERAS NO BANCARIAS	EMPRESAS PÚBLICAS FINANCIERAS BANCARIAS	GOBIERNOS LOCALES	SUBTOTAL	ELIMINACIONES	TOTAL CONSOLIDADO
645	Subsidios Corrientes	4,453,044,181.49	0.00	0.00	3,132,808,510.10	0.00	0.00	0.00	57,060,490.84	7,642,913,182.43	0.00	7,642,913,182.43
6451	Subsidios Corrientes al Sector Público	3,006,750,860.64	0.00	0.00	2,708,572,035.37	0.00	0.00	0.00	29,859,667.32	5,745,182,563.33	0.00	5,745,182,563.33
6452	Subsidios Corrientes al Sector Privado	1,446,293,320.85	0.00	0.00	424,236,474.73	0.00	0.00	0.00	27,200,823.52	1,897,730,619.10	0.00	1,897,730,619.10
646	Subsidios de Capital	65,235,913.70	0.00	0.00	0.00	0.00	0.00	0.00	70,064,988.84	135,300,902.54	0.00	135,300,902.54
6461	Subsidios de Capital al Sector Público	65,235,913.70	0.00	0.00	0.00	0.00	0.00	0.00	52,533,397.47	117,769,311.17	0.00	117,769,311.17
6462	Subsidios de Capital al Sector Privado	0.00	0.00	0.00	0.00	0.00	0.00	0.00	17,531,591.37	17,531,591.37	0.00	17,531,591.37
65	Otros Gastos	9,732,004,736.72	266,117,654.00	36,807,403.21	717,242,831.24	0.00	0.00	67,968,721.18	68,210,217.56	10,888,351,563.91	0.00	10,888,351,563.91
651	Otros Gastos	9,732,004,736.72	266,117,654.00	36,807,403.21	717,242,831.24	0.00	0.00	67,968,721.18	68,210,217.56	10,888,351,563.91	0.00	10,888,351,563.91
6511	Sentencias Judiciales	0.00	0.00	0.00	333,344.92	0.00	0.00	0.00	0.00	333,344.92	0.00	333,344.92
6512	Costos por Emisión Monetaria	0.00	0.00	0.00	0.00	0.00	0.00	14,558,704.17	0.00	14,558,704.17	0.00	14,558,704.17
6513	Otros Gastos Corrientes	7,153,962,100.47	266,117,654.00	24,347,210.75	82,065,528.05	0.00	0.00	14,788,521.26	692,781.53	7,541,973,796.06	0.00	7,541,973,796.06
6514	Otros Gastos de Capital	1,303,776,790.00	0.00	0.00	0.00	0.00	0.00	0.00	1,730,739.61	1,305,507,529.61	0.00	1,305,507,529.61
6515	Devoluciones de Ingresos	0.00	0.00	1,184,065.42	634,843,958.27	0.00	0.00	405,004.80	0.00	636,433,028.49	0.00	636,433,028.49
6516	Descuentos y Comisiones Otorgados	0.00	0.00	600.00	0.00	0.00	0.00	38,216,490.95	65,786,696.42	104,003,787.37	0.00	104,003,787.37
6517	Gastos para Atención de Desastres o Emergencias	150,872,397.00	0.00	2,233,486.23	0.00	0.00	0.00	0.00	0.00	153,105,883.23	0.00	153,105,883.23
6518	Gastos por Concesión	0.00	0.00	9,042,040.81	0.00	0.00	0.00	0.00	0.00	9,042,040.81	0.00	9,042,040.81
6519	Otros Gastos	1,123,393,449.25								1,123,393,449.25		1,123,393,449.25
	TOTAL DE GASTOS CORRIENTES	144,528,184,346.42	2,834,843,729.82	3,231,365,614.38	28,739,577,807.20	6,428,469,177.52	645,831,092.49	14,423,628,113.79	12,622,698,209.33	213,454,598,090.95	35,084,631,766.10	178,369,966,324.85
71	Cuentas de Cierre											
711	RESUMEN DE INGRESOS Y GASTOS	11,505,469,086.02	717,507,837.43	310,818,608.80	10,039,345,782.94	35,904,976.66	231,046,144.29	-919,599,773.43	4,244,660,461.01	26,165,153,123.72	0.00	26,165,153,123.72




 LILMA LIZZETH ISCOA LICONA
 Contadora General de la República

NOTAS A LOS ESTADOS FINANCIEROS

NOTAS AL ESTADO DE SITUACIÓN FINANCIERA CONSOLIDADO DEL SECTOR PÚBLICO AL 31 DE DICIEMBRE 2022

NOTA 1

111 Efectivo y Equivalentes

El saldo representa los montos acumulados por las entidades del Sector Público en Caja Chica, cuentas en Moneda Nacional, cuentas en Moneda Extranjera, billetes y monedas, depósitos en el exterior y otros equivalentes de efectivo para fines específicos y plenamente justificados.

Código	Descripción	2022	2021	Variación
1111	Caja	171,041,542.66	22,113,520.10	148,928,022.56
1112	Bancos	56,833,008,055.40	41,886,613,168.26	14,946,394,887.14
1113	Tenencias de Unidades Internacionales de Cuenta	1,335,044,858.25	9,787,094,596.18	-8,452,049,737.93
1114	Billetes y Monedas Extranjeras	3,576,490,184.48	16,318,881,037.33	-12,742,390,852.85
1115	Depósitos en el exterior	94,783,835,339.16	83,726,129,280.72	11,057,706,058.44
Totales		156,699,419,979.95	151,740,831,602.59	4,958,588,377.36

Las variaciones se deben a:

Aumento:

- En la cuenta 1111 Caja, muestra un aumento significativo en el sector empresas Públicas Financieras Bancarias, específicamente en el Banco Nacional de Desarrollo Agrícola BANADESA, según nota explicativa de los estados financieros de BANADESA, el incremento es para cubrir el pago de programas presidenciales, desembolsos de prestamos y operaciones diarias del banco.
- En la cuenta 1112 Bancos un incremento significativo en la Administración Central y en el Sector de Instituciones de Seguridad Social, en el Instituto Hondureño de Seguridad Social muestra un incremento significativo por los depósitos en los diferentes bancos del sistema financiero nacional.
- En la cuenta 1115 Depósitos en el exterior, muestra un incremento significativo en el Sector de Instituciones de las Empresas Públicas Financieras Bancarias, en el Banco Central de Honduras por los depósitos recibidos del sistema bancario nacional, compra del dólar al público y efecto de la variación del tipo de cambio del lempira frente al dólar.

Disminución:

- En la cuenta 1113 Tenencias de Unidades Internacionales de Cuenta, muestra una disminución en el Sector de Instituciones de las Empresas Públicas Financieras Bancarias, específicamente en el Banco Central de Honduras que corresponde al registro de desembolso recibido por venta de derechos especiales de giro aprobado por la junta de Gobernadores de FMI el 02 de agosto de 2021, valor que fue otorgado en crédito a la Secretaria de finanzas SEFIN a fin de atender declaratoria de emergencia fiscal y financiera del sector público conforme a resolución del Directorio No. 93-02/2022 del 24 de febrero de 2022 aprobado por el directorio del Banco central de Honduras .
- En la cuenta 1114 Billetes y Monedas Extranjeras, muestra una disminución con respecto al 2021 en el Sector de Instituciones de las Empresas Públicas Financieras Bancarias, en el Banco Central de Honduras por los depósitos overnight correspondiente a captaciones de encaje legal en moneda extranjera de las instituciones del sistema bancario nacional, los cuales están sujetos a ajustes por la variación del tipo de cambio del lempira respecto a monedas extranjeras.

NOTA 2

112 Inversiones Financieras Corrientes

El saldo representa las inversiones en Títulos y Valores a corto plazo y Préstamos a corto plazo por parte de las Entidades que conforman el Sector Público.

Código	Descripción	2022	2021	Variación
1121	Títulos y Valores de Corto Plazo	119,372,481,815.01	117,938,353,313.03	1,434,128,501.98
1122	Otras Inversiones de Corto Plazo	34,867,045,064.20	24,149,553,423.37	10,717,491,640.83
1123	Préstamos al Sector Privado de Corto Plazo	16,614,012,979.85	6,201,997,054.80	10,412,015,925.05
Totales		170,853,539,859.06	148,289,903,791.20	22,563,636,067.86

Las variaciones se deben a:

Aumento:

- En la cuenta 1121 Títulos y Valores de Corto Plazo, refleja un aumento en las Empresas Públicas Financieras Bancarias, en el Banco Central de Honduras (BCH), debido a los intereses devengados en inversiones, títulos valores y cartera de bonos del portafolio de inversión, disminución en inversiones en oro por la variación del tipo de cambio del lempira frente al dólar, así mismo una disminución en Préstamos al Sector Financiero de Corto Plazo producto de menor inversión en la recompra de inversión en letras del

Banco Central de Honduras como parte de la aplicación de instrumentos de política monetaria.

- En la cuenta 1122 Otras Inversiones de Corto Plazo, refleja un incremento significativo en el sector de Seguridad Social, en el Instituto Hondureño de Seguridad Social y el Instituto de Previsión Militar por certificados de depósito en moneda extranjera.
- En la cuenta 1123 Préstamos del sector privado de corto Plazo refleja un aumento en las Empresas Públicas Financieras Bancarias, en el Banco Central de Honduras (BCH), préstamos al sistema financiero de corto plazo por inversión en letras del Banco Central de Honduras (LBCH) en moneda nacional y créditos a corto plazo para liquidez overnight que corresponde a las inversiones LBCH por acuerdos de recompra otorgados al sistema bancario nacional.

NOTA 3

113 Cuentas a Cobrar Corrientes

El saldo refleja los derechos de cobro a terceros, de las entidades que conforman el Sector Público, con vencimiento dentro de los doce meses de su suscripción.

Código	Descripción	2022	2021	Variación
1131	Cuentas a Cobrar Corrientes	35,930,537,170.73	45,877,357,641.51	-9,946,820,470.78
1132	Transferencias y otras cuentas por Cobrar	886,965,347.73	3,355,102,771.74	-2,468,137,424.01
1133	Documentos y Efectos por Cobrar	2,126,805,856.70	1,417,898,530.94	708,907,325.76
1134	Aportaciones y Cotizaciones por Cobrar a Instituciones de Seguridad Social	2,929,535,680.62	2,517,592,140.35	411,943,540.27
1135	Anticipos a Instituciones	119,028,890.81	119,028,890.81	0.00
1136	Otros Anticipos	764,080,870.97	774,253,804.65	-10,172,933.68
1137	Deudores por Acales	59,797,872.68	59,797,872.68	0.00
1138	Garantías	4,978,326.19	5,134,868.06	-156,541.87
Totales		42,821,730,016.43	54,126,166,520.74	-11,304,436,504.31

Las variaciones se deben a:

Aumento:

- En la cuenta 1133 Documentos y Efectos por Cobrar, refleja un aumento en la Administración Central y en el sector de Seguridad Social.
- En la cuenta 1134 Aportaciones y Cotizaciones por Cobrar a Instituciones de Seguridad Social, refleja un aumento en el Sector de las Instituciones de Seguridad Social, en el

Instituto de Previsión del Magisterio, Instituto de Previsión Militar por concepto de aportes y cotizaciones patronales por cobrar.

Disminución:

- En la cuenta 1131 Cuentas a Cobrar Corrientes, una disminución significativa en el Sector de Empresas Públicas Nacionales, en la Empresa Nacional de Energía Eléctrica (ENEE) y el SANAA en vista de que estas Instituciones en el año 2021 mostraban saldo en las cuentas por cobrar corrientes y en el año 2022 no se consolidaron, en vista que no remitieron Información Financiera al 31 de diciembre de 2022.
- En la cuenta 1132 Transferencias y otras cuentas por Cobrar, una disminución en el Sector de Empresas Públicas Nacionales, en la Empresa Nacional de Energía Eléctrica (ENEE) en vista de que esta institución no se consolidó.

NOTA 4

114 Fondos en Fideicomiso

El Fideicomiso es un negocio jurídico en virtud del cual se atribuye al Banco autorizado para operar como Fiduciario la titularidad dominical sobre ciertos bienes, con la limitación, de carácter obligatorio, de realizar sólo aquellos actos exigidos para cumplimiento del fin lícito y determinado al que se destinen.

El saldo refleja los montos invertidos en Fideicomisos en los distintos Bancos, por parte de las Entidades que conforman el Sector Público.

Código	Descripción	2022	2021	Variación
1141	Fondos en Fideicomiso	34,675,740,748.61	41,010,215,015.43	-6,334,474,266.82
Totales		34,675,740,748.61	41,010,215,015.43	-6,334,474,266.82

El saldo contable no representa la disponibilidad financiera de los fideicomisos, los cuales están en proceso de depuración con base en el Decreto Ejecutivo PCM-009-2022, Decreto Legislativo No.66-2022 y en el Acuerdo Ejecutivo No.395-2022 que contiene el Reglamento para la Regulación de la Ejecución del Decreto Legislativo No-66-2022 Relativo a la Rescisión y Liquidación de los Contratos o Convenios de Fideicomisos.

Se registró reclasificación contable por un monto de L1,123,393,449.25 correspondientes a saldos de documentos de Ejecución de Gastos (F-01) de Operación Contable, pendientes de regularizar por parte de las instituciones beneficiarias, con base en el artículo No. 30 del Acuerdo No.480-2022 que contiene las Normas para el Cierre Contable del ejercicio fiscal 2022; estos valores serán regularizados en el proceso de liquidación de Fideicomisos con base en el Decreto Ejecutivo PCM 009-2022, Decreto Legislativo No.66-2022 y Acuerdo No.395-2022 que

contiene el Reglamento para la Regulación de la Ejecución del Decreto Legislativo No-66-2022 Relativo a la Rescisión y Liquidación de los Contratos o Convenios de Fideicomisos.

En el sector de Instituciones de Seguridad Social en el Instituto de Previsión del Magisterio (INPREMA) disminución en comparación con el año anterior por reclasificación de saldo.

NOTA 5

115 Inventarios

El saldo refleja los inventarios que mantienen las Instituciones del Sector Público con el propósito de llevar a cabo sus actividades operativas para el logro de los objetivos definidos.

Código	Descripción	2022	2021	Variación
1151	Bienes Inventariables	15,283,949,847.44	12,061,619,452.55	3,222,330,394.89
1152	Inventarios de Bienes en Producción	3,542,122.81	2,382,493.14	1,159,629.67
1153	Valores y Documentos	2,816,813,849.25	2,825,781,299.15	-8,967,449.90
1154	Previsiones para Inventarios	- 21,213,367.82	- 56,527,931.87	35,314,564.05
Totales		18,083,092,451.68	14,833,255,312.97	3,249,837,138.71

Las variaciones se deben a:

Aumento:

- En la cuenta 1151 Bienes Inventariables, refleja por un incremento significativo en la Administración Central; por la compra de bienes Inventariables realizadas por las diferentes Instituciones que conforman la Administración Central, para su consumo durante la gestión.
- En la cuenta 1154 Previsiones para Inventarios, la variación se refleja en el Sector de las Empresas Públicas Nacionales, en la Empresa Energía Eléctrica debido que no se incluyó en el Informe sobre la Situación Financiera Consolidada en la Gestión 2022.

NOTA 6

116 Otros Activos Corrientes

El saldo refleja los gastos pagados por adelantado que realizan las diferentes Instituciones del Sector público, así como el registro de activos eventuales que aún no son propiedad de la Institución.

Código	Descripción	2022	2021	Variación
1161	Otros Activos Corrientes	554,447,747.91	504,077,018.67	50,370,729.24
1162	Activos pendientes de Liquidar	1,648,593,281.64	1,646,300,736.12	2,292,545.52
1163	Costos y Valores Diferidos	1,204,639.83	639,255.16	565,384.67
Totales		2,204,245,669.38	2,151,017,009.95	53,228,659.43

Las variaciones se deben a:

Aumento:

- En la cuenta 1161 Otros Activos Corrientes, refleja un incremento significativo en el Sector de las Instituciones de Seguridad Social, el Instituto de Previsión del Magisterio refleja un aumento; correspondiente a la compra de programas informáticos que comprende los activos intangibles.

NOTA 7

117 Fondos por Reintegrar

El saldo refleja el monto total de la obligación que contraen las instituciones de la Administración Central por los Préstamos otorgados, que la Secretaría de Finanzas les otorga mediante Decretos o Acuerdos Legales; para ser restituidos en un plazo de doce meses, con la disponibilidad de los recursos presupuestados y/o los desembolsos que recibirá de los Organismos Externos, montos que no han sido restituidos por las Instituciones, a pesar de haber vencido su plazo.

Código	Descripción	2022	2021	Variación
1171	Fondos por Reintegrar	155,000,000.00	155,000,000.00	0.00
Totales		155,000,000.00	155,000,000.00	0.00

NOTA 8

121 Inversiones Financieras No Corrientes

El Saldo representa las inversiones en Títulos y Valores a largo plazo y Préstamos a largo plazo por parte de las Entidades que conforman el Sector Público.

Código	Descripción	2022	2021	Variación
1213	depósitos a Largo Plazo	5,653,160,589.52	4,870,980,794.82	782,179,794.70
1214	Préstamos al Sector Privado de Largo Plazo	33,868,151,284.18	26,676,906,329.88	7,191,244,954.30
1215	Préstamos a Instituciones del Sector Público de Largo Plazo	55,465,522,547.94	18,994,208,232.63	36,471,314,315.31
1216	Cuentas Para Cobrar a Largo Plazo	2,394,213,925.31	1,537,069,532.27	857,144,393.04
1217	Documentos a Cobrar a Largo Plazo	286,866,498.13	107,241,180.43	179,625,317.70
Totales		97,667,914,845.08	52,186,406,070.03	45,481,508,775.05

Las variaciones se deben a:

Aumento:

- En la cuenta 1213 Depósitos a Largo Plazo, refleja un aumento en el Sector de las Instituciones de Seguridad Social, en el Instituto Hondureño de Seguridad Social.
- En la cuenta 1214 Préstamos al Sector Privado de Largo Plazo, refleja un incremento en el Sector de las Empresas Publicas Financieras Bancarias, en el Banco Hondureño para la Producción y la Vivienda (BANHPROVI), en la administración central por préstamos otorgados durante la gestión, Banco Nacional de Desarrollo Agrícola por transferencia para utilizarse en el proyecto creación y fortalecimiento de cajas de ahorro y crédito en base al convenio de cooperación interinstitucional suscrito entre la institución Servicio Nacional de Emprendimiento y de Pequeños Negocios (SENPRENDE) y BANADESA.
- En la cuenta 1215 Préstamos a Instituciones del Sector Público de Largo Plazo, refleja un incremento en el Sector de las Empresas Publicas Financieras Bancarias, en el Banco Central de Honduras.

NOTA 9

122 Otros Fondos

Refleja los saldos de Fondos de conversión de deuda de la Administración Central, así como las tenencias de oro del Banco Central de Honduras.

Código	Descripción	2022	2021	Variación
1221	Fondos de Conversión de Deuda	66,182,128.37	194,124,511.36	-127,942,382.99
1223	Tenencias de Oro	0.00	3,189,247.64	-3,189,247.64
Totales		66,182,128.37	197,313,759.00	-131,131,630.63

Disminución:

- En la cuenta 1221 Fondos de Conversión de deuda disminución en la Administración Central, la variación corresponde a la disminución por el registro de los gastos ejecutados con los fondos del Banco Centroamericano de Integración Económica en base a los estados financieros presentados.
- En la cuenta 1223 Tenencias de Oro, refleja disminución en el Sector de las Empresas Publicas Financieras Bancarias, en el Banco Central de Honduras.

NOTA 10

123 Propiedad, Planta y Equipo No Concesionada

El saldo refleja el valor de los Bienes de Dominio Público que mantienen las entidades del Sector Público.

Código	Descripción	2022	2021	Variación
1231	Tierras y Terrenos	15,445,134,261.62	16,125,687,058.99	-680,552,797.37
1232	Edificios	13,456,856,196.22	10,384,844,017.00	3,072,012,179.22
1233	Viviendas para el Personal	151,970,795.86	143,685,250.12	8,285,545.74
1235	Instalaciones	732,384,859.39	723,263,688.86	9,121,170.53
1236	Muelles	107,832,939.85	124,935,872.67	-17,102,932.82
1237	Equipo de Navegación	19,723,590.97	23,456,906.52	-3,733,315.55
1238	Viviendas Populares	23,733,289.12	23,733,289.12	0.00
Totales		29,937,635,933.03	27,549,606,083.28	2,388,029,849.75

Las variaciones se deben a:

Aumento:

- En la cuenta 1232 Edificios, refleja un incremento significativo en el Sector de las Universidades Nacionales, en la Universidad Nacional Autónoma de Honduras por la capitalización de construcciones de nuevos edificios, en las Empresas públicas Financieras Bancarias, en el banco Central de Honduras, BANADESA que se incluyó este año al informe consolidado y los Gobiernos Locales.
- En la cuenta 1233 Viviendas para el Personal, refleja un aumento en el sector Gobiernos Locales.

Disminución:

- En la cuenta 1231 Tierras y Terrenos, refleja un incremento significativo en el sector de las Empresas Públicas en vista que no se incluyó en el informe de situación financiera consolidada la Empresa Nacional de Energía Eléctrica ENEE, y el SANAA en vista de que no remitieron los estados financieros como lo establecen las normas de cierre.
- En la cuenta 1236 Muelles, refleja una disminución significativa en el Sector de las Empresas Públicas Nacionales, específicamente en la Empresa Nacional Portuaria, corresponde a depreciación acumulada a muelles aplicadas durante el año 2022.
- En la cuenta 1237 Equipo de Navegación, refleja una disminución significativa en el Sector de las Empresas Públicas Nacionales, específicamente en la Empresa Nacional

Portuaria, se debe a reclasificaciones realizadas que se registraban en otras cuentas y a depreciación acumulada del ejercicio 2022.-

NOTA 11

124 Maquinaria y Equipo

El saldo refleja el valor de la Maquinaria y Equipo que mantienen las entidades del Sector Público.

Código	Descripción	2022	2021	Variación
1241	Equipos de Oficina	3,036,515,335.43	2,827,007,738.79	209,507,596.64
1242	Equipos Médicos y Sanitarios	5,153,563,629.07	5,212,320,537.81	-58,756,908.74
1243	Equipos Educativos y Recreativos	1,915,618,188.90	1,826,431,115.36	89,187,073.54
1244	Equipos de Transporte	8,114,537,465.58	7,857,534,169.19	257,003,296.39
1245	Equipos de Producción	2,988,683,375.68	8,471,669,212.83	-5,482,985,837.15
1246	Equipos de Comunicaciones	4,264,568,391.41	4,275,666,944.45	-11,098,553.04
1247	Equipos de Informática	5,924,761,251.31	5,463,456,205.82	461,305,045.49
1248	Equipo de Seguridad	1,298,972,860.41	1,206,476,141.47	92,496,718.94
1249	Equipo de Uso Militar no Bélico	2,022,860,222.83	1,895,410,847.04	127,449,375.79
Totales		34,720,080,720.62	39,035,972,912.76	-4,315,892,192.14

Las variaciones se deben a:

Aumentos:

- En la cuenta 1241 Equipos de Oficina, refleja un incremento significativo en la Administración Central por la compra de equipos de oficina en las diferentes Instituciones que conforman el Sector.
- En la cuenta 1243 Equipos Educativos y Recreativos, refleja un incremento significativo en la Administración Central por la compra de equipo de Secretaría de Educación para la adquisición de pupitres unipersonales y pizarras de formica para Centros Educativos, Comisión Nacional de Deportes, Educación Física y Recreación para la adquisición de implementos deportivos los que serán distribuidos en las diferentes Federaciones Deportivas de CONDEPAH.
- En la cuenta 1244 Equipos de Transporte, refleja un incremento significativo en la Administración Central por la compra de equipo de transporte por las diferentes Instituciones conforman este ente contable.

- En la cuenta 1247 Equipos de Informática, refleja un incremento significativo en la Administración Central por la compra de equipo de informática por las diferentes Instituciones conforman este ente contable.
- En la cuenta 1248 Equipo de Seguridad refleja un incremento en la Administración Central compra de equipo de seguridad para el Programa Nacional de Desarrollo Rural y Urbano Sostenible, compra de arma automática marca Glock calibre 40 G2, Comisión Nacional de Deportes, Educación Física y Recreación, compra de equipo de seguridad utilizadas en las diferentes instalaciones que administra CONDEPOR, compra de equipo en la secretaria de salud para el Hospital Escuela y la Secretaria de Seguridad compra de equipo de seguridad para el gabinete de prevención, seguridad y defensa (fuerza antimaras y pandillas).
- En la cuenta 1249 Equipo de Uso Militar no Bélico refleja un incremento en la Administración Central en la Secretaría de Defensa realizó pagos pago de la adquisición de equipo militar según convenio suscrito entre el Gobierno de Honduras y el Gobierno de Israel.

Disminución:

- En la cuenta 1242 Equipos Médicos y Sanitarios, refleja una disminución en las empresas públicas en vista que no se incluyó en el informe consolidado la Empresa Nacional de Energía Eléctrica y el SANAA ya que no presentaron la información Financiera como lo establecen las normas de cierre.
- En la cuenta 1245 Equipos de Producción, refleja una disminución significativa en el Sector de las Empresas públicas Nacionales, en la Empresa Nacional de Energía Eléctrica y el SANAA ya que no presentaron la información Financiera como lo establecen las normas de cierre.

Nota 12

125 Activos Biológicos

El saldo refleja el valor de los Activos Biológicos que mantienen las Entidades del Sector Público, valorizadas de bosques mediante estudios técnicos y los montos correspondientes a especies animales destinadas al trabajo, investigaciones científicas y/o reproducción.

Código	Descripción	2022	2021	Variación
1251	Activos Biológicos	15,417,035.02	12,313,036.47	3,103,998.55
Totales		15,417,035.02	12,313,036.47	3,103,998.55

Aumento:

- En la cuenta Activos Biológicos, refleja un incremento en el Sector de las Universidades Nacionales, específicamente en la Universidad Nacional de Agricultura (UNAG), por la compra de pío de cría de cerdos para el centro de desarrollo de producción porcina.

Nota 13

126 Otros Bienes

El Saldo refleja el valor de Otros Bienes que mantienen las Entidades del Sector Público.

Código	Descripción	2022	2021	Variación
1261	Equipo de Hogar /Alojamiento	1,365,501,533.53	1,346,934,838.77	18,566,694.76
1262	Libros, Revistas y Otros Coleccionables	113,320,222.50	114,032,357.84	-712,135.34
1264	Bienes por Adquirir	144,015,148.09	127,524,528.01	16,490,620.08
1265	Herramientas Mayores	173,109,017.67	164,915,100.57	8,193,917.10
1266	Equipo para Laboratorio No Médico	32,562,769.37	31,945,835.49	616,933.88
Totales		1,828,508,691.16	1,785,352,660.68	43,156,030.48

Las variaciones se deben a:

Aumentos:

- En la cuenta 1261 Equipo de Hogar /Alojamiento, refleja un incremento significativo por la adquisición de activos nuevos y reclasificaciones mediante ajustes contables por las diferentes Entidades del Sector Público.
- En la cuenta 1264 Bienes por Adquirir, refleja un incremento significativo en el Sector de Empresas Públicas Financieras Bancarias, en el Banco Central de Honduras debido que en la gestión 2021 se destinaron más valores para la adquisición de activos.

NOTA 14

127 Bienes de Dominio Público

El saldo refleja el valor de los Bienes de Dominio Público que mantienen las Entidades del Sector Público.

Código	Descripción	2022	2021	Variación
1271	Aeropuertos	33,911,336.88	37,658,940.01	-3,747,603.13
1272	Obras Urbanísticas	4,527,290,056.23	3,099,458,439.44	1,427,831,616.79
1273	Obras Hidráulicas	1,279,654,890.50	8,115,447,037.15	-6,835,792,146.65
1274	Carreteras, Calles y Puentes	21,965,903,162.88	20,107,431,574.54	1,858,471,588.34
Totales		27,806,759,446.49	31,359,995,991.14	-3,553,236,544.65

Las variaciones se deben a:

Aumento:

- En la cuenta 1272 Obras Urbanísticas; refleja un aumento significativo Universidades y en el Sector de los Gobiernos Locales.
- En la cuenta 1274 Carreteras, Calles y Puentes, refleja un incremento significativo en la Administración Central por la capitalización y supervisión de proyectos carreteros en diferentes municipios del país.
 - Proyecto Pavimentación Rehabilitación Pito Solo - Ceibita Norte, con una Longitud Aproximada de 107 Km, Localizado en el Departamento de Santa Bárbara, Proyecto Construcción y Pavimentación con Concreto Hidráulico de Bulevar de Cuatro (4) Carriles en calle 8, Etapa I: Intersección Avenida la Republica - Intersección con Bulevar la Amistad, con una Longitud Aproximada de 1.90 Km, Localizado en la Ciudad de la Ceiba, Departamento de Atlántida.
 - Construcción del Proyecto: Mejoramiento y Pavimentación Libramiento Ruta 64: el Durazno (Empalme Ca 5 Norte) - El Lolo - Cerro Grande (Empalme Carretera Tegucigalpa - Catacamas) Fase I.
 - Proyecto Construcción de Obras Complementarias al Proyecto Ciudad Mujer, Municipio de Choloma, Departamento de Cortes según Acta de Recepción Final.

Disminución:

- En la cuenta 1271 Aeropuertos disminución en el Sector Gobiernos Locales por reclasificación en la alcaldía de Caridad, departamento de Valle, ya que en gestiones anteriores habían afectado erróneamente la cuenta de aeropuertos.
- En la cuenta 1273 Obras Hidráulicas; refleja una disminución significativa en el Sector de los Gobiernos Locales, y en las Empresa Públicas específicamente la Empresa Nacional de Energía Eléctrica y el SANAA, estas instituciones no se incluyeron en el consolidado del 2022 en vista de que no presentaron información financiera como lo establecen las normas de cierre.

NOTA 15

128 Construcciones

El saldo refleja el valor de las Construcciones de Bienes de Dominio Privado y el de las Construcciones de Bienes de Dominio Público.

Código	Descripción	2022	2021	Variación
1281	Construcciones y Mejoras en Bienes de Dominio Privado	42,247,355,737.55	55,937,455,794.07	-13,690,100,056.52
1282	Construcciones y Mejoras de Bienes de Dominio Público	88,718,355,030.25	86,175,101,986.34	2,543,253,043.91
Totales		130,965,710,767.80	142,112,557,780.41	-11,146,847,012.61

Las variaciones se deben a:

Aumento:

- En la cuenta 1282 Construcciones y Mejoras de Bienes de Dominio Público, refleja un aumento en la Administración Central por la inversión en nuevas obras de infraestructuras tales como Rehabilitación, Mejoramiento, Mantenimiento Rutinario y Mantenimiento Periódico de La Red Vial del País, capitalización de activos como ser proyectos de pavimentación y rehabilitación de carreteras, reclasificaciones a nivel de cuenta contable por haberse registrado una reversión en la cuenta contable del gasto siendo lo correcto Construcciones y Mejoras de Dominio Público.

Disminución:

- En la cuenta 1281 Construcciones y Mejoras en Bienes de Dominio Privado, refleja una disminución significativa en el Sector de las Empresa Públicas específicamente la Empresa Nacional de Energía Eléctrica y el SANAA, ya que estas instituciones no se incluyeron en el consolidado del 2022, en vista de que no presentaron información financiera al 31 de diciembre de 2022.

NOTA 16

129 Activos Intangibles

El saldo refleja el monto total de la adquisición de derechos por el uso de activos de la propiedad industrial, comercial, intelectual, el conocimiento científico y tecnológico, diseños, licencias, concesiones y otros.

Código	Descripción	2022	2021	Variación
1291	Activos Intangibles	3,506,180,327.69	3,188,901,048.73	317,279,278.96
Totales		3,506,180,327.69	3,188,901,048.73	317,279,278.96

Disminución:

- En la cuenta 1291 Activos Intangibles, refleja un aumento en la Administración Central por inversión en activos intangibles en diferentes instituciones que conforman este

sector, reclasificaciones por afectación errónea al momento de ejecutar el Gasto entre cuentas contables de Propiedad, Planta y Equipo.

NOTA 17

131 Propiedad, Planta y Equipo en Concesión

El saldo refleja el valor 12 manzanas de terrenos que el Gobierno ha otorgado en concesión ubicado en el Departamento de Comayagua para para la construcción del Aeropuerto Internacional de Palmerola, según Decreto Ejecutivo 016-2016 y Legislativo No. 71-2016.

Código	Descripción	2022	2021	Variación
1311	Tierras y Terrenos en Concesión	38,074,355.50	12,000.00	38,062,355.50
Totales		38,074,355.50	12,000.00	38,062,355.50

Aumento:

- En la cuenta 1311 Tierras y Terrenos en Concesión la variación al 31 de diciembre de 2022 con relación al 2021 corresponde a la concesión del terreno para la construcción de edificio de la Comisión mediante el fideicomiso de administración del proyecto construcción de edificio de CNBS, S/ Oficio GADDP-OF-331-2021 a banco Ficohsa.

NOTA 18

134 Otros bienes en concesión

El saldo refleja el valor de otros bienes que el Gobierno ha otorgado en concesión.

Código	Descripción	2022	2021	Variación
1346	Equipo de Laboratorio No Medico en concesión	268,925.20	268,925.20	0.00
Totales		268,925.20	268,925.20	0.00

NOTA 19

135 Bienes de Dominio Público en Concesión

El saldo refleja el valor de los Activos en Concesión por parte del Gobierno.

Código	Descripción	2022	2021	Variación
1351	Aeropuertos en Concesión	1,512,999,743.61	1,512,999,743.61	0.00
1354	Carreteras, Calles y Puentes en Concesión	5,323,499,498.27	5,313,075,003.14	10,424,495.13
Totales		6,836,499,241.88	6,826,074,746.75	10,424,495.13

Aumento:

- En la cuenta 1354 cuenta Carreteras, Calles y Puentes en Concesión, refleja un incremento en la administración Central, la Inversiones Ejecutadas por los Concesionarios al 31 de diciembre de 2022, por L. 10,424,495.13 en base a información remitida por la Superintendencia de Alianza Público Privada, Carretera Goascorán- Villa de San Antonio y Tegucigalpa-San Pedro Sula- Cortes, proyecto Corredor logístico.

NOTA 20

137 Construcciones en Concesión

El saldo refleja el valor de las Construcciones en Concesión por parte del Gobierno.

Código	Descripción	2022	2021	Variación
1371	Construcciones en concesión	8,924,066,961.30	8,407,991,789.70	516,075,171.60
Totales		8,924,066,961.30	8,407,991,789.70	516,075,171.60

Aumento:

- En la cuenta 1371 Construcciones en Concesión, refleja un incremento en la Administración central por las Inversiones Ejecutadas por la Concesionaria "Desarrolladora y Operadora de Infraestructura de Honduras S. A. de C. V. al 31 de diciembre de 2022 del proyecto Central en el Centro Cívico Gubernamental José Cecilio del Valle, ajustes realizados en las gestiones anteriores, en vista que se había registrado el monto de la ejecución de la inversión siendo lo correcto el registro de la inversión del concesionario "Palmerola Internacional Airport S.A de C.V al 31 de diciembre de 2022
- En el Sector Empresas Públicas Financieras no Bancarias en la Comisión Nacional de Bancos corresponde a la transferencia para el Fideicomiso de la administración del proyecto construcción del edificio de la CNBS.

NOTA 21

151 Propiedades de Inversión

El saldo refleja el valor en propiedades de inversión por parte del Gobierno.

Código	Descripción	2022	2021	Variación
1511	Tierras y Terrenos	730,202,677.17	391,757,827.75	338,444,849.42
1512	Edificios	227,305,249.69	226,381,988.16	923,261.53
Totales		957,507,926.86	618,139,815.91	339,368,110.95

Las variaciones se deben a:

Aumento:

En la cuenta 1511 Tierras y Terrenos muestra un aumento el sector de seguridad Social en el Instituto de Previsión Militar y en el sector Gobiernos Locales, en diferentes alcaldías municipales del país.

NOTA 22

211 Cuentas por Pagar

El saldo refleja el monto por deudas con proveedores, generadas por operaciones habituales de cada una de las Instituciones que conforman el Sector Público, con vencimiento dentro de los doce meses de su constitución, así como el monto adeudado por concepto de intereses de deuda pública interna y externa a pagar en el corto plazo.

Código	Descripción	31/12/2022	31/12/2021	Variación
2111	Cuentas por Pagar	7,814,972,565.08	26,663,440,686.17	-18,848,468,121.09
2112	Remuneraciones por Pagar	1,517,451,729.34	1,452,397,526.88	65,054,202.46
2113	Aportes y Retenciones por Pagar	8,132,135,060.25	35,483,768,984.23	-27,351,633,923.98
2114	Cargas Fiscales	246,841,956.53	385,008,294.87	-138,166,338.34
2115	Donaciones, Transferencias y Subsidios por Pagar	1,945,409,209.49	3,453,729,033.72	-1,508,319,824.23
2116	Deuda Pública Interna por Pagar	63,477,025,058.38	58,510,073,160.96	4,966,951,897.42
2117	Deuda Pública Externa por Pagar	441,659,102.20	316,211,363.61	125,447,738.59
2118	Devoluciones Por Pagar	3,835,898,025.49	2,835,769,441.14	1,000,128,584.35
2119	Otras Cuentas por Pagar	2,704,754,765.45	2,566,748,969.59	138,005,795.86
Totales		90,116,147,472.21	131,667,147,461.17	-41,550,999,988.96

Aumentos:

- En la cuenta 2116 Deuda Pública Interna por Pagar, en su mayoría en el sector Empresas Públicas Financieras Bancarias, específicamente en el Banco Central de Honduras (BCH), producto de las inversiones obligatorias en moneda nacional y Letras del BCH y reclasificación de Cuentas.

- En la cuenta 2118 Devoluciones por Pagar, en su mayoría en el sector Empresas Públicas Financieras Bancarias, específicamente por la reincorporación al consolidado del Banco Nacional de Desarrollo Agrícola (BANADESA) y en el Banco Central de Honduras (BCH) por colocación de Letras del Banco Central de Honduras (LBCH) en moneda nacional en los sectores público y privado, para mantener niveles de liquidez en la economía y control inflacionario.

Disminución:

- La variación en la cuenta 2111 Cuentas Por Pagar con relación al período 2021, se muestra en la Administración Central, por reducción en el pago de gastos corrientes ejecutados por la Secretaría de Salud, la Secretaría de Desarrollo Económico entre otras, así como en el sector Empresas Públicas Nacionales, por no incluirse en el consolidado a la Empresa Nacional de Energía Eléctrica (ENEE), ya que no presento estados financieros al 31 de diciembre de 2022.
- En la cuenta 2113 Aportes y Retenciones Por Pagar, en la Administración Central por el registro del aporte patronal a los Institutos de Previsión, que se relacionan con las planillas por retribución de servicios personales del ejercicio vigente, que quedaron pendientes de pago al cierre del ejercicio fiscal 2021, así como en el sector de Instituciones de Seguridad Social, específicamente en el Instituto Hondureño de Seguridad Social, debido a registro de retenciones sobre pago de planilla de sueldos según cotizaciones personales al IHSS y al INPREMA.
- En la cuenta 2115 Donaciones, Transferencias y Subsidios por Pagar, en la Administración Central por el pago de transferencias ejecutadas por la Secretaría de Defensa para nivelación de pensiones, pago al Sistema de Cooperación de las Fuerzas Aéreas Americanas y por la Secretaría de Salud por la transferencia al Hospital Escuela.

NOTA 23

212 Endeudamiento de Corto Plazo

El saldo de esta cuenta representa el endeudamiento de las entidades del Sector Público a corto plazo, originado por:

Código	Descripción	31/12/2022	31/12/2021	Variación
2121	Documentos Comerciales de Corto Plazo	20,589,349.06	159,133,172.57	-138,543,823.51
2123	Préstamos Internos del Sector Público de Corto Plazo	1,500,000.00	4,902,658,252.52	-4,901,158,252.52
2124	Préstamos Internos del Sector Privado de Corto Plazo	370,658,585.01	2,455,368,635.09	-2,084,710,050.08
2125	Financiamientos del Sector Externo de Corto Plazo	706,365,794.40	1,366,151,828.71	-659,786,034.31
Totales		1,099,113,728.47	8,883,311,888.89	-7,784,198,160.42

Disminución:

- En la cuenta 2123 Prestamos Internos del Sector Público de Corto Plazo, con relación a la gestión 2021 se debe a que en la gestión 2022 no se incluye en el consolidado la Empresa Nacional de Energía Eléctrica (ENEE), ya que no presentó estados financieros al 31 de diciembre de 2022 y en 2021 el saldo correspondía a endeudamiento de corto plazo, por préstamo sindicado II en el sector Empresas Públicas Nacionales, específicamente en la ENEE.
- En la cuenta 2124 Prestamos Internos del Sector Privado de Corto Plazo, con relación a la gestión 2021 se debe a que en la gestión 2022, no se incluye en el consolidado la Empresa Nacional de Energía Eléctrica (ENEE), ya que no presentó Estados Financieros al 31 de diciembre de 2022 y en 2021 el saldo corresponde a ajustes por gastos y amortizaciones, en el sector Empresas Públicas Nacionales, específicamente en la Empresa Nacional de Energía Eléctrica. (ENEE).

NOTA 24

213 Fondos de Terceros

El saldo refleja el monto total de los valores adeudados a terceros, por parte de las entidades del Sector Público, recibidos en custodia para su devolución posterior, fondos de las

Instituciones Descentralizadas, Empresas Públicas, Universidades y Gobiernos Locales que operan con la CUT; y retenciones efectuadas a los productores para ser aplicado a los préstamos, que los mismos mantienen con los bancos fiduciarios.

Código	Descripción	31/12/2022	31/12/2021	Variación
2131	Fondos de Terceros en Custodia y Garantía	2,968,109,183.08	1,080,320,523.60	1,887,788,659.48
2132	Depósitos a la Vista	120,643,799,067.73	105,487,161,768.24	15,156,637,299.49
Totales		123,611,908,250.81	106,567,482,291.84	17,044,425,958.97

Aumentos:

- En la cuenta 2131 Fondos de Terceros en Custodia y Garantía, específicamente en la Administración Central, corresponde al registro de las obligaciones correspondientes a los fondos y garantías retenidas a los contratistas por las obras en ejecución, así como un incremento por el depósito de los fondos que las instituciones Descentralizadas tienen en la Cuenta Única de la Tesorería.
- En la cuenta 2132 Depósitos a la Vista la variación con respecto a la gestión 2021, específicamente en el sector Empresas Públicas Financieras Bancarias, se debe a los depósitos a la vista del sector Público y Privado en moneda nacional y emisión de cheques certificados manejados por el Banco Central de Honduras (BCH).

NOTA 25

214 Cuentas Por Pagar Ejercicios Anteriores

El saldo refleja el monto total de las cuentas por pagar a proveedores, contratistas, empleados, docentes y otros, que no fueron cancelados en el año que fue devengado.

Está integrado por las siguientes cuentas:

Código	Descripción	31/12/2022	31/12/2021	Variación
2141	Cuentas por Pagar de Ejercicios Anteriores	10,331,164,405.16	7,902,678,690.32	2,428,485,714.84
2142	Sueldos por Pagar de Ejercicios Anteriores	56,080,027.97	70,527,705.95	-14,447,677.98
2143	Contribuciones y Deducciones por Pagar de Ejercicios Anteriores	128,448,013.15	160,186,957.84	-31,738,944.69
2144	Cargas Fiscales por Pagar de Ejercicios Anteriores	78,257,956.04	52,304,650.20	25,953,305.84

2145	Transferencias y Subsidios por Pagar de Ejercicios Anteriores	631,930,318.17	451,070,700.32	180,859,617.85
2146	Cuentas por Pagar de Años Anteriores SEFIN	0.00	68,900,079.33	-68,900,079.33
2147	Deuda Pública Interna por Pagar de Ejercicios Anteriores	3,395,986.62	6,788,055,003.33	-6,784,659,016.71
2148	Deuda Pública Externa por Pagar de Ejercicios Anteriores	891,227.62	9,454,942.11	-8,563,714.49
2149	Préstamos y Títulos por Pagar de Ejercicios Anteriores	768,059,077.56	698,756,199.58	69,302,877.98
Totales		11,998,227,012.29	16,201,934,928.98	-4,203,707,916.69

Aumentos:

- En la cuenta 2141 Cuentas Por Pagar de Ejercicios Anteriores, con respecto a la gestión 2021 en el sector Seguridad Social específicamente en el Instituto Hondureño de Seguridad Social (IHSS), corresponde a valores facturados y no percibidos correspondientes al sector privado y sector municipalidades en aplicación al artículo 55-A de la Ley de Seguridad Social.

Disminuciones:

- En la cuenta 2147 Deuda Pública Interna Por Pagar de Ejercicios Anteriores, con respecto a la gestión 2021, se debe a que en la gestión 2022 no se incluye en el consolidado la Empresa Nacional de Energía Eléctrica (ENEE), ya que no presento Estados Financieros y en 2021 el saldo corresponde a ajustes por gastos y amortizaciones, en el sector Empresas Públicas Nacionales, específicamente en la Empresa Nacional de Energía Eléctrica. (ENEE).

NOTA 26

216 Fondos en Fideicomiso por Pagar

El saldo de la cuenta refleja las obligaciones por los montos invertidos en cada uno de los proyectos, que se encuentran pendientes de pago y que corresponden a la gestión actual, bajo la figura de Fideicomiso.

Código	Descripción	31/12/2022	31/12/2021	Variación
2161	Fondos en Fideicomiso por Pagar	0.00	347,960,101.08	-347,960,101.08
Totales		0.00	347,960,101.08	-347,960,101.08

La variación con respecto a la gestión 2021 se debe al proceso de liquidación de los fideicomisos con base en el Decreto Ejecutivo PCM 009-2022, Decreto Legislativo 66-2022 y Acuerdo Ejecutivo 395-2022 que contiene el Reglamento para la Regulación de la Ejecución del Decreto Legislativo 66-2022 Relativo a la Rescisión y Liquidación de los Contratos o Convenios de Fideicomiso.

NOTA 27

217 Otros Pasivos corrientes

El saldo refleja las obligaciones de pago de los Fideicomisos de la Administración Central. Que son administrados por los diferentes bancos fiduciarios.

Código	Descripción	31/12/2022	31/12/2021	Variación
2171	Otros Pasivos Corrientes	68,003,631,751.09	63,268,388,233.36	4,735,243,517.73
Totales		68,003,631,751.09	63,268,388,233.36	4,735,243,517.73

La variación con respecto a la gestión 2021 se debe a un incremento en el sector Empresas Públicas Financieras Bancarias, siendo significativo en el Banco Central de Honduras (BCH), producto de la ejecución de operaciones de emisión de numerario lo que representa para el BCH una mayor cantidad de billetes y monedas de curso legal registrados a valor nominal, resultado del alza en la demanda de numerario de los distintos sectores económicos del país, de acuerdo al programa monetario del Banco Central de Honduras 2022-2023, vigente a la fecha.

NOTA 28

218 Fideicomisos Por Pagar de Ejercicios Anteriores

El saldo de esta cuenta refleja las obligaciones por los montos invertidos en cada uno de los proyectos bajo la figura de Fideicomisos, que se encuentran pendientes de pago y que corresponden a gestiones anteriores.

Código	Descripción	31/12/2022	31/12/2021	Variación
2181	Fideicomisos Por Pagar de Ejercicios Anteriores	705,216,066.92	796,933,717.49	-91,717,650.57
Totales		705,216,066.92	796,933,717.49	-91,717,650.57

La variación corresponde a una disminución en la cuenta 2181 en la Administración Central, con respecto a la gestión 2021, la variación se debe a la reversión de documentos pendientes

de pago, realizadas en la Administración Central por el proceso de liquidación de los fideicomisos con base en el Decreto Ejecutivo PCM 009-2022, Decreto Legislativo 66-2022 y Acuerdo Ejecutivo 395-2022 que contiene el Reglamento para la Regulación de la Ejecución del Decreto Legislativo 66-2022 Relativo a la Rescisión y Liquidación de los Contratos o Convenios de Fideicomiso.

NOTA 29

221 Deuda a Largo Plazo

El saldo de esta cuenta representa el endeudamiento de las entidades del Sector Público a Largo Plazo, por concepto de documentos por pagar o acuerdos de concesión en el marco de las Alianza Público-Privada, bajo el modelo del pasivo financiero; donde el Gobierno de Honduras tiene una obligación de compensar al operador por la construcción, operación o actualización de un activo de servicio de concesión.

Código	Descripción	31/12/2022	31/12/2021	Variación
2211	Deudas de Largo Plazo	8,045,569,901.87	6,564,156,513.66	1,481,413,388.21
Totales		8,045,569,901.87	6,564,156,513.66	1,481,413,388.21

La variación corresponde a una disminución de esta cuenta con relación a la gestión 2021, en la Administración Central al reconocimiento de la deuda al 31 de diciembre 2022, por las inversiones ejecutadas por el concesionario Desarrolladora y Operadora de Infraestructura de Honduras S.A de C.V. por la construcción del Centro Cívico Gubernamental y a la cuenta Deudas de Largo Plazo del sector Empresas Públicas Financieras Bancarias específicamente en el Banco Nacional de Desarrollo Agrícola (BANADESA) que registra valores de varios acreedores, así como prestamos de palmeros con la Secretaría de Finanzas.

NOTA 30

222 Endeudamiento de Largo Plazo

El saldo de esta cuenta representa el endeudamiento de las entidades del Sector Público a Largo Plazo, originado por:

- Venta de Títulos y Valores (Bonos)
- Prestamos Internos
- Convenios de préstamos con los gobiernos y organismos internacionales

Código	Descripción	31/12/2022	31/12/2021	Variación
2221	Deuda Pública Interna	47,522,659,879.92	73,257,803,883.58	-25,735,144,003.66
2222	Prestamos Internos del Sector Privado de Largo Plazo	13,080,630,509.25	14,410,877,492.27	-1,330,246,983.02
2224	Deuda Pública Externa	252,051,224,706.94	246,487,587,446.71	5,563,637,260.23
Totales		312,654,515,096.11	334,156,268,822.56	-21,501,753,726.45

Aumentos:

- En la cuenta 2224 Deuda Pública Externa, con respecto a la gestión 2021, muestra aumento en la Administración Central, por desembolsos recibidos mediante modalidad de efectivo, así como pagos directos y ajustes por fluctuación en el tipo de cambio del dólar y otras monedas respecto al lempira, así mismo muestra aumento en el sector Empresas Públicas Financieras Bancarias, específicamente por la incorporación en el consolidado 2022, del Banco Nacional de Desarrollo Agrícola (BANADESA) quien registra en esta cuenta contable obligaciones de intermediación que mantiene con el Banco Hondureño para la Producción y la Vivienda (BAHPROVI), así como prestamos contraídos con la Secretaría de Finanzas de los fondos provenientes del Banco de Desarrollo Económico y Social (BANDES) y BID-349-SF-HO.

Disminuciones:

- En la cuenta 2221 Deuda Pública Interna con respecto a la gestión 2021, disminuyo en la Administración Central, por pago de servicio de deuda correspondiente a vencimientos de capital y en el sector Empresa Públicas Nacionales, ya que no se incluye en el consolidado la Empresa Nacional de Energía Eléctrica (ENEE), por no haber presentado estados financieros al 31 de diciembre de 2022 y en la gestión 2021 el saldo corresponde a ajustes por gastos y amortizaciones, en el sector Empresas Públicas Nacionales, específicamente en la Empresa Nacional de Energía Eléctrica. (ENEE).

NOTA 31

223 Otros Pasivos no Corrientes

El saldo que refleja la subcuenta 22311 Ingresos Cobrados por Adelantado de Largo Plazo, representa el registro de los Acuerdos de Concesión en el marco de las Alianza Público Privada, bajo el modelo de derecho de uso al operador; donde el Gobierno de Honduras concede al operador el derecho a obtener ingresos por el uso del activo por parte de terceros, y reconoce los ingresos que surgen del intercambio de activos entre el Gobierno de Honduras y el operador; también reconoce un pasivo como como la parte no devengada de ingresos que surgen de dicho intercambio, el cual se irá rebajando en la medida que se vayan devengando los ingresos.

Código	Descripción	31/12/2022	31/12/2021	Variación
2231	Otros Pasivos no Corrientes	73,816,155,861.40	42,022,790,630.58	31,793,365,230.82
Totales		73,816,155,861.40	42,022,790,630.58	31,793,365,230.82

La variación en relación a la gestión 2021, se origina principalmente en la Administración Central por el proyecto Diseño, Construcción, Financiamiento, Operación y Mantenimiento del Aeropuerto Internacional de Palmerola y en el sector Instituciones de Seguridad Social en el Instituto Hondureño de Seguridad Social (IHSS), que registra ajustes en previsiones y reservas técnicas de cuentas por pagar de años anteriores, así como ajustes por reclasificación realizados por el Instituto Nacional de Previsión del Magisterio (INPREMA) en previsiones y reservas técnicas.

NOTA 32

226 Alivios

El saldo refleja el monto de deuda que proviene del alivio de préstamos del sector externo de largo plazo y que los fondos de servicio de deuda serán destinados para la ejecución de proyectos, de acuerdo con convenios suscritos con los Organismos Internacionales.

Código	Descripción	31/12/2022	31/12/2021	Variación
2261	Alivios	32,057,753,498.50	34,485,552,149.03	-2,427,798,650.53
Totales		32,057,753,498.50	34,485,552,149.03	-2,427,798,650.53

La disminución en la cuenta 2261 se debe registros efectuados por la Administración Central, correspondientes al pago de Servicio de Deuda por alivios externos por vencimientos de Capital y ajustes por fluctuación en el tipo cambio del dólar y otras monedas respecto al Lempira.

NOTA 33

231 Provisiones para pasivo

El saldo muestra los montos de las estimaciones que debe considerar la institución pública para cubrir obligaciones, costos y gastos futuros no determinados y no consolidadas por la ocurrencia de hechos que pueden generar obligaciones justificables, cuantificables y confiables.

Código	Descripción	31/12/2022	31/12/2021	Variación
2311	Provisiones Para Demandas Legales	132,131,458.00	53,369,025.00	78,762,433.00
2312	Provisiones por Garantía en Cumplimiento de Contratos	86,536,304.29	3,496,945,339.57	-3,410,409,035.28
2313	Provisiones por Beneficios de Empleados	2,993,729,438.82	3,315,257,455.95	-321,528,017.13
2314	Provisión Fidecomisos	363,588,092.30	363,588,092.30	0.00
Totales		3,575,985,293.41	7,229,159,912.82	-3,653,174,619.41

Disminuciones:

- En la cuenta 2312 Provisiones por Garantías en Cumplimiento de Contratos, con respecto a la gestión 2021 presenta una disminución en el Sector Empresas Públicas Nacionales, debido a que en el consolidado 2022, no se incluye la Empresa Nacional de Energía Eléctrica (ENEE) por no haber presentado Estados Financieros en 2022 y en 2021 el saldo corresponde a registros de Provisiones por Garantías en Cumplimiento de Contratos de la Empresa Nacional de Energía Eléctrica. (ENEE).

NOTA 34

311 Capital

Código	Descripción	2022	2021	Variación
3111	Capital	16,683,187,021.57	38,672,819,470.67	-21,989,632,449.10
Totales		16,683,187,021.57	38,672,819,470.67	-21,989,632,449.10

La variación en relación con la gestión del año 2021 se debe a lo siguiente:

- Al registro del Patrimonio Neto de las Instituciones Descentralizadas y Empresas Públicas con base en los Estados Financieros al 31 de diciembre de 2022, remitidos a la Contaduría General de la República en cumplimiento del Acuerdo No. 480-2022 que contiene las Normas para el Cierre del ejercicio fiscal 2022.
- La disminución significativa se debe a que en la gestión 2022 no se incluye en el Consolidado General la Empresa Nacional de Energía Eléctrica (ENEE) y el Servicio Autónomo Nacional de Acueductos y Alcantarillados (SANAA) como parte del sector Empresas Públicas Nacionales, en vista que no presentaron información financiera al 31 de diciembre de 2022.

NOTA 35

312 Reservas

Código	Descripción	2022	2021	Variación
3121	Reservas	99,031,092,726.38	91,464,214,230.66	7,566,878,495.72
3122	Reservas Fideicomisos	270,117,224.84	284,375,746.15	-14,258,521.31
Totales		99,301,209,951.22	91,748,589,976.81	7,552,619,974.41

La variación en relación con la gestión del año 2021 se debe a lo siguiente:

Aumento:

- En las Instituciones de Seguridad Social, presentan un aumento en sus Reservas de Capital en el Instituto Nacional de Jubilaciones y Pensiones de los Empleados y Funcionarios del Poder ejecutivo (INJUPEMP) por beneficios otorgados, así como por depuración contable en adopción de NIIF y el Instituto de Previsión Militar (IPM) por implementación de NIIF y distribución de excedentes del periodo anterior conforme a cálculos actuariales a la fecha.
- En las Empresas Públicas Financieras Bancarias, específicamente en el Banco Central de Honduras, por estimación de pérdidas cambiarias, pérdidas por disminución del precio del oro, así como provisiones estimadas para imprevistos contractuales e impacto por implementación de NIIF.

Disminución:

- En la cuenta 3122 Reservas Fideicomisos, por reclasificación en gestión 2022 mediante ajuste contable en el Sector Gobiernos Locales, realizado por la municipalidad de San Pedro Sula, Cortes.

NOTA 36

313 Revalúos

Código	Descripción	2022	2021	Variación
3131	Revalúos	2,858,484,041.20	6,967,384,492.22	-4,108,900,451.02
Totales		2,858,484,041.20	6,967,384,492.22	-4,108,900,451.02

La variación de la cuenta, en relacion a la gestión del año 2021 se debe a lo siguiente:

- En las entidades del Sector Público, disminuyó en el sector Empresas Públicas Nacionales, debido a que en la gestión 2022, no se incluye en el Consolidado General la Empresa Nacional de Energía Eléctrica (ENEE), en vista que no presentó información financiera al 31 de diciembre de 2022.

NOTA 37



314 Resultados

Código	Descripción	2022	2021	Variación
3141	Resultados acumulados de Ejercicios anteriores	-101,928,682,039.68	-165,480,916,361.01	63,552,234,321.33
3142	Resultados del ejercicio	26,165,153,123.72	1,488,331,642.79	24,676,821,480.93
Totales		-75,763,528,915.96	-163,992,584,718.22	88,229,055,802.26

- La variación en relación con la gestión del año 2021 se muestra de forma significativa una disminución en la cuenta 3141 Resultados Acumulados de Ejercicios Anteriores en el Sector Empresas Públicas Nacionales debido a que en la gestión 2022, no se incluye en el Consolidado General la Empresa Nacional de Energía Eléctrica (ENEE), en vista que no presentó información financiera al 31 de diciembre de 2022.

- En la cuenta 3142 la variación se debe a:
 - En la Administración Central, aumento en la recaudación de impuesto sobre la renta, producción, consumo y ventas e impuestos de servicios y actividades específicas; asimismo, se ha observado una disminución en la ejecución de gastos por servicios técnicos y profesionales y en las transferencias corrientes y de capital otorgadas al sector privado.
 - En el sector Empresas Públicas Nacionales, se debe a que en la gestión 2022 no se incluye en el Consolidado General la Empresa Nacional de Energía Eléctrica (ENEE), ya que no presentaron estados financieros.
 - En el sector Gobiernos Locales, por aumento en la recaudación de sus ingresos y a la vez reducción del gasto.

TEGUCIGALPA M.D.C. 12 DE ABRIL 2023

FIRMA:  

NOMBRE:

CONTADOR GENERAL DE LA REPÚBLICA

NOTAS AL ESTADO DE RENDIMIENTO FINANCIERO CONSOLIDADO DEL SECTOR
PÚBLICO
DEL 01 DE ENERO AL 31 DE DICIEMBRE DEL 2022

NOTA 1

511 Impuestos Directos

Son Ingresos Sin Contraprestación originados en la potestad soberana del Estado de establecer gravámenes, tales como: Impuesto sobre la Renta, Impuesto sobre la Propiedad, Impuesto Sobre Herencias, Legados y Donaciones, Impuesto sobre la Riqueza Neta, Impuesto sobre la Producción, Consumo y Ventas, Impuesto sobre Servicios y Actividades Específicas, Impuesto sobre las Importaciones, e Impuestos por Clasificar.

Código	Descripción	31/12/2022	31/12/2021	variación
5111	Impuestos sobre la Renta	48,277,684,981.35	35,201,170,794.85	13,076,514,186.50
5112	Impuestos sobre la Propiedad	823,002,331.98	585,579,414.48	237,422,917.50
5114	Impuestos sobre la Riqueza Neta	438,597,452.79	469,088,071.97	-30,490,619.18
5115	Impuestos sobre la Producción, Consumo y Ventas	72,731,243,615.83	69,312,055,044.31	3,419,188,571.52
5116	Impuestos de Servicios y Actividades Específicas	7,368,363,556.21	4,194,183,108.72	3,174,180,447.49
5117	Impuestos a las Importaciones	6,500,660,064.28	5,287,789,902.41	1,212,870,161.87
5119	Impuestos por Clasificar	2,273,058,893.19	219,754,200.60	2,053,304,692.59
Totales		138,412,610,895.63	115,269,620,537.34	23,142,990,358.29

Las variaciones se deben a:

Aumentos:

- En la subcuenta 5111 Impuestos sobre la Renta de Personas Naturales por incremento en los rubros de ingresos: retención en la fuente, sobre premios de urna de lotería

nacional, sobre premios de máquinas tragamonedas, y sobre premisos de lotería electrónica.

- Impuestos sobre la Renta de Personas Jurídicas por el aumento en los rubros de ingresos: pagos a cuenta, retención del Artículo 5 y 25 correspondiente a ingresos brutos obtenidos de fuentes hondureñas no residentes o no domiciliados en el país, retención por mora artículo No.50 correspondiente recargo e intereses por mora del contribuyente que ha dejado de pagar su impuesto dentro del plazo establecido, aportación solidaria corresponde a una sobretasa del impuesto sobre la renta el cual establece una aportación solidaria del cinco por ciento (5%) que se aplica sobre el exceso de la renta neta gravable superior a un millón de lempiras, ganancias de capital Zolitur corresponde a impuesto del cuatro por ciento (4%) en sustitución del impuesto de ganancias de capital, aplicado a las persona natural o jurídica, nacional o extranjera, acogida al régimen especial de la Zona Libre Turística, retención anticipo ISR 1% correspondiente a personas naturales o jurídicas que durante los períodos fiscales estipulados en ley hayan tenido pérdidas operacionales consecutivas o alternas y que en el último período fiscal hayan tenido ingresos brutos igual o superior a cien millones de lempiras (L.100,000.000.00) anuales.
- En la cuenta 5112 el aumento en la variación se debe a una mayor recaudación en los rubros de ingresos sobre la tradición de inmuebles, sobre la tradición de dominio de tierras que gravan la transferencia de bienes inmuebles (terrenos, fincas, edificaciones).
- En la cuenta 5115 el aumento en la variación se debe a los Impuestos sobre Ventas que presentan una mayor recaudación, el 15% aplicado por una parte en forma no acumulativa en la etapa de importación y en cada etapa de venta de mercaderías o servicios.
- En La cuenta 5116 el aumento en la variación se debe a una mayor recaudación en los rubros de Ingresos Revaluación de Activos, Servicios de Vía Pública, Contribución 0.2% por transacciones Financieras, Servicios Turísticos y otras Actividades Diversas.

- En la cuenta 5117 por el aumento en la recaudación en los rubros de Ingresos Importación Terrestre, Importación Marítima.
- En la cuenta 5119 se debe a un aumento en el registro de los reparos tributarios y aduaneros de acuerdo con los informes remitidos por Servicio de Administración de Rentas (SAR) y la Administración de Aduanas de Honduras.

Disminuciones:

- En la cuenta 5114 la disminución en la variación se debe a una menor recaudación en los rubros de ingresos al activo neto.

NOTA 2

512 Impuestos Gobiernos Locales

Representa el monto de los Ingresos recaudados por las municipalidades en concepto de: Tasas, Derechos, Multas, Recargos e Intereses Moratorios Municipales.

Código	Descripción	31/12/2022	31/12/2021	variación
5121	Impuestos Municipales	5,294,756,026.95	4,118,621,448.70	1,176,134,578.25
5122	Ingresos por Multas, Recargos e Intereses Moratorios Municipales	1,364,330,573.52	1,092,329,886.51	272,000,687.01
Totales		6,659,086,600.47	5,210,951,335.21	1,448,135,265.26

La variación se debe específicamente en los Gobiernos Locales, ya que obtuvieron una mayor recaudación de los diferentes tributos, que los contribuyentes están obligados a pagar en concepto de impuestos de bienes inmuebles, industria, comercio, y servicios. Mostrando el mayor porcentaje de recaudación en la Región Norte, seguido por la región Centro-Sur.

NOTA 3

521 Impuestos Indirectos

Representa el monto de los Ingresos recaudados por concepto de: Tasas, Derechos, Cánones y Regalías, Multas, Otros no Tributarios y Confiscaciones.

Código	Descripción	31/12/2022	31/12/2021	variación
5211	Tasas	2,861,219,398.79	2,363,603,182.77	497,616,216.02

5212	Derechos	2,089,906,081.40	1,834,245,058.73	255,661,022.67
5213	Cánones y Regalías	1,262,479,437.98	1,089,495,143.08	172,984,294.90
5214	Ingresos por Multas, Recargos e Intereses Moratorios Municipales	861,821,271.10	501,608,944.89	360,212,326.21
5216	Otros no Tributarios	466,441,063.20	468,757,555.85	-2,316,492.65
Totales		7,541,867,252.47	6,257,709,885.32	1,284,157,367.15

Las variaciones corresponden a:

Aumentos:

- En la cuenta 5211 su mayor recaudación se originó en las instituciones de la administración central y Gobiernos locales el incremento en las recaudaciones de los rubros de control migratorio, servicio de recuperación minera, servicios consulares, papeles notariales, registro ley de la propiedad, tasa por llamada del exterior.
- En la cuenta 5212, su mayor recaudación se originó en las instituciones de la administración central y Gobiernos locales el incremento en las recaudaciones en los rubros Licencias de ARSA, Libreta Pasaporte, Tarjeta Identificación de Marinos, Registro Nacional de las Personas.
- En la cuenta 5213, su mayor recaudación se originó en las instituciones de la administración central e Instituciones Descentralizadas se debe a un aumento en las recaudaciones en los rubros de ingresos del Patronato Nacional de la Infancia percibidos por ventas de lotería de la Loto, ingresos de las concesiones y frecuencia radioeléctrica y concesión de aeropuertos.
- En la cuenta 5214, se debe a un aumento en las recaudaciones en el Rubro de ingreso Multas Arancelarias de Importación.

Disminuciones:

- En la cuenta 5216, se debe a la disminución en la recaudación de ingresos en el Sector de Instituciones de Seguridad Social.

NOTA 4

522 Contribuciones a la Seguridad Social

Representa el monto de ingresos percibidos por concepto de: contribuciones del Sector Público y Privado al Sistema de Jubilaciones y Pensiones, y al Sistema de Seguridad Social.

Código	Descripción	31/12/2022	31/12/2021	variación
5221	Contribuciones del Sector Privado al Sistema de Jubilaciones y Pensiones	3,114,859,925.64	2,916,548,563.54	198,311,362.10
5222	Contribuciones del Sector Público al Sistema de Jubilaciones y Pensiones	4,114,845,983.40	0.00	4,114,845,983.40
5223	Contribuciones del Sector Privado al Sistema de Seguridad Social	7,176,493,389.14	6,700,378,681.37	476,114,707.77
5224	Contribuciones del Sector Público al Sistema de Seguridad Social	1,082,047,682.63	0.00	1,082,047,682.63
5225	Aportes al Sistema de Formación Profesional	1,225,198,467.77	1,080,805,543.72	144,392,924.05
5226	Contribuciones al Sistema Cooperativo	52,722,308.06	40,830,725.37	11,891,582.69
Totales		16,766,167,756.64	10,738,563,514.00	6,027,604,242.64

Las variaciones se deben a:

- En la cuenta 5221, se debe a aumento en las cotizaciones al Sistema de Jubilaciones y Pensiones por aportes realizados del Sector Privado al Instituto Hondureño de Seguridad Social y el Instituto de previsión del Magisterio
- En la cuenta 5222, se debe a aumento en las cotizaciones al Sistema de Jubilaciones y Pensiones por aportes realizados del Sector Publico; las instituciones con mayor recaudación son el Instituto Nacional de Previsión del Magisterio (INPREMA) y el Instituto Nacional de Jubilaciones y Pensiones de los empleados y funcionarios del poder ejecutivo y el Instituto de Previsión Militar.

- En la cuenta 5223, se debe al aumento en las cotizaciones al Sistema de seguridad social por aportes realizados del Sector Privado al Instituto Hondureño de Seguridad Social
- En la cuenta 5224, se debe al aumento en las cotizaciones al Sistema de seguridad social por aportes realizados del Sector Publico al Instituto Hondureño de Seguridad Social
- En la cuenta 5225, se debe al aumento en las cotizaciones al Sistema de formación profesional por un nuevo sistema de recaudación en línea y nuevos convenios con los bancos.
- En la cuenta 5226, se debe al aumento en las cotizaciones al sistema cooperativo en concepto de aportaciones al sistema cooperativo, todo esto debido a que mediante Acuerdo No. J.D. 001-22-01-2021 estableciendo en la Gestión 2021 un techo máximo de L1, 500,000.00 para el año 2022 L. 2,000,000.00 para el pago de aporte obligatorio de cooperativas al Consejo Nacional Supervisor de Cooperativas (CONSUCOOP).

NOTA 5

523 Ingresos No Tributarios de Gobiernos Locales

Representa el monto de los Ingresos recaudados por concepto de tasas derechos, contribuciones Recargos e Intereses Moratorios Municipales y Otros Ingresos No Tributarios de Gobiernos Locales.

Código	Descripción	31/12/2022	31/12/2021	variación
5231	Tasas	322,027,317.66	305,018,561.36	17,008,756.30
5232	Derechos	869,655,559.50	731,126,821.63	138,528,737.87
5233	Contribuciones	25,034,581.78	9,863,137.90	15,171,443.88
5234	Ingresos por Multas, Recargos e Intereses Moratorios Municipales	105,838,477.38	72,595,938.88	33,242,538.50
5235	Otros Ingresos No Tributarios de Gobiernos Locales	161,614,379.69	204,011,021.42	-42,396,641.73
Totales		1,484,170,316.01	1,322,615,481.19	161,554,834.82

La variación se debe con relación al año anterior específicamente en los Gobiernos Locales, obtuvieron una mayor recaudación de los diferentes tributos, que los contribuyentes están obligados a pagar en concepto de impuestos, tasas, derechos siendo las Regiones Norte y Centro Sur con mayor recaudación.

NOTA 6

531 Ingresos por Ventas

Representa el monto de ingresos percibidos por concepto de venta de Bienes realizada por las diferentes entidades del Sector Público como parte de sus operaciones.

Código	Descripción	31/12/2022	31/12/2021	variación
5311	Ventas de Bienes	521,124,095.62	452,006,048.74	69,118,046.88
Totales		521,124,095.62	452,006,048.74	69,118,046.88

En la cuenta 5311 La variación se debe al aumento en la venta de Bienes en las Instituciones Descentralizadas particularmente el Patronato de la Infancia (PANI) y el Instituto Nacional Agrario, por parte de las Universidades Nacionales en la Universidad Nacional Autónoma de Honduras (UNAH) y la Universidad de Agricultura (UNAG).

NOTA 7

532 Venta de Servicios

Representa el monto de ingresos percibidos por la venta de Servicios por las diferentes entidades del Sector Público, como parte de sus operaciones.

Código	Descripción	31/12/2022	31/12/2021	variación
5321	Venta de Servicios	1,363,841,889.26	27,231,675,629.21	-25,867,833,739.95
Totales		1,363,841,889.26	27,231,675,629.21	-25,867,833,739.95

En la cuenta 5321 La variación corresponde particularmente en la Empresa Nacional de Energía Eléctrica (ENEE), y el servicio Nacional de Acueductos y Alcantarillados (SANAA), en vista que para la gestión 2022 no se consolidó los Estados Financieros debido que estas Instituciones no remitieron información Financiera al 31 de diciembre de 2022.

NOTA 8

533 Venta Bruta de Bienes y Servicios de Empresas Públicas

Representa el monto de ingresos percibidos por la venta de Bienes y Servicios por parte de las Empresas Públicas, como parte de sus operaciones.

Código	Descripción	31/12/2022	31/12/2021	variación
5331	Venta Bruta de Bienes de Empresas Públicas	497,639,676.67	148,051,270.06	349,588,406.61
5332	Venta Bruta de Servicios de Empresas Públicas	1,775,159,749.11	2,723,240,531.07	-948,080,781.96
Totales		2,272,799,425.78	2,871,291,801.13	-598,492,375.35

Las variaciones se deben a:

Aumentos:

- En las cuentas 5331, con relación al año anterior en las Empresas Públicas Nacionales particularmente en la Suplidora Nacional de Productos Básicos (BANASURO) se registraron ingresos por L. 423 millones y el Instituto Hondureño de Mercadeo Agrícola (IHMA) por L. 72 millones

Disminuciones:

- En la cuenta 5332, con relación al año anterior en las Empresas Públicas Nacionales particularmente en El Servicio Autónomo Nacional de Acueductos y Alcantarillados (SANAA) ya que no se consolidó la información financiera de la gestión 2022

NOTA 9

534 Ingresos Financieros

Representa el monto de los ingresos percibidos por concepto de intereses y comisiones por servicios prestados por las Instituciones Financieras, como parte de sus operaciones.

Código	Descripción	31/12/2022	31/12/2021	variación
5341	Intereses de Préstamos de Instituciones Financieras	3,867,691,556.11	3,397,216,678.00	470,474,878.11
5342	Comisiones	1,809,329,702.96	1,695,697,964.26	113,631,738.70
Totales		5,677,021,259.07	5,092,914,642.26	584,106,616.81

Las variaciones se deben a:

- En la cuenta 5341, con relación al año anterior en las Instituciones de Seguridad Social particularmente en el Instituto de Jubilaciones y Pensiones de los Empleados y funcionarios del Poder Ejecutivo (INJUPEMP), hubo un aumento sobre los intereses percibidos por préstamos otorgados en las empresas Públicas Financieras Bancarias.
- En las cuentas 5342, con relación al año anterior en las Empresas Públicas Financieras Bancarias, particularmente en el Banco Central de Honduras (BCH) por el aumento de venta directa de divisas al Gobierno Central

NOTA10

535 Ingresos Financieros

Representa el movimiento de fondos recaudados por el total de las ventas de productos financieros.

Código	Descripción	31/12/2022	31/12/2021	variación
5351	Venta de Productos	0.00	34,000.00	-34,000.00
Totales		0.00	34,000.00	-34,000.00

La variación se debe específicamente en los Gobiernos Locales la municipalidad de Campamento, departamento de Olancho realizo decomisos de productos a diferentes negocios por no contar con los permisos de operación correspondientes y posteriormente se realizó la venta de esos productos decomisados en la gestión 2021.

NOTA11

541 Intereses

Representa el monto de los ingresos percibidos por las diferentes entidades de Sector Público, por concepto de intereses por Préstamos, Depósitos, y títulos Valores.

Código	Descripción	31/12/2022	31/12/2021	variación
5411	Intereses por Préstamos	5,836,061,657.14	6,958,485,033.44	-1,122,423,376.30
5412	Intereses por Depósitos	573,479,547.57	368,566,713.58	204,912,833.99
Totales		6,409,541,204.71	7,327,051,747.02	-917,510,542.31

Las variaciones corresponden a:

Aumentos:

- En la cuenta 5412, en las Empresas Financieras Bancarias particularmente en El Banco Central de Honduras por intereses sobre depósitos Overnight en bancos del extranjero

Disminuciones:

- En la cuenta 5411, en la Administración Central se debe a una disminución en los ingresos de intereses por concepto del convenio de préstamo reasignado entre la Secretaría de Finanzas y la Empresa Nacional de energía eléctrica (ENEE), del bono soberano de la Republica de Honduras.

NOTA 12

542 Alquileres

Representa el monto de los ingresos percibidos por las diferentes entidades de Sector Público, por concepto de alquileres.

Código	Descripción	31/12/2022	31/12/2021	variación
5421	Alquileres	275,568,518.81	260,346,739.38	15,221,779.43
Totales		275,568,518.81	260,346,739.38	15,221,779.43

La variación con relación al año anterior se debe a un aumento en los ingresos por alquileres en las Instituciones del Sector Público, específicamente en las Empresas Públicas Nacionales, Instituciones de Seguridad Social y Gobiernos Locales.

NOTA 13

543 Derechos Sobre Bienes

Representa el monto de los ingresos de derechos sobre bienes percibidos por las diferentes entidades de Sector Público.

Código	Descripción	31/12/2022	31/12/2021	variación
5431	Derechos Sobre Bienes	272,140,094.72	246,147,679.19	25,992,415.53
Totales		272,140,094.72	246,147,679.19	25,992,415.53

La variación con relación al año anterior corresponde a un aumento en los ingresos de derechos sobre bienes en los Gobiernos Locales específicamente en la municipalidad de San Pedro Sula departamento de Cortes y en las Empresas Públicas Nacionales particularmente en la Empresa Nacional Portuaria (ENP) el cual registra los ingresos provenientes de las retribuciones económicas que las concesionadas OPC y PMH por medio de los bancos fiduciarios Ficohsa y Atlántida.

NOTA 14

544 Ingresos Varios de No Operación

Representa el monto de los ingresos de no operación percibidos por las diferentes entidades de Sector Público.

Código	Descripción	31/12/2022	31/12/2021	variación
5441	Ingresos Varios de No Operación	169,856,255.89	3,895,542,210.46	-3,725,685,954.57
Totales		169,856,255.89	3,895,542,210.46	-3,725,685,954.57

En la cuenta 5441 La variación corresponde particularmente en la Empresa Nacional de Energía Eléctrica (ENEE), en vista que para la gestión 2022 no se consolidó los Estados Financieros debido no remitieron la información financiera al 31 de diciembre de 2022.

NOTA 15

551 Donaciones Corrientes

Representa el monto de los ingresos recibidos por parte del sector privado, público y externo, por concepto de Donaciones Corrientes, sin recibir contraprestación de bienes y servicios por parte de las instituciones receptoras

Código	Descripción	31/12/2022	31/12/2021	variación
5511	Donaciones Corrientes del Sector Público	5,878,475.62	0.00	5,878,475.62
5512	Donaciones Corrientes del Sector Externo	39,454,221.14	170,124,181.26	-130,669,960.12

5513	Donaciones Corrientes del Sector Privado	2,533,094.27	1,105,445.00	1,427,649.27
Totales		47,865,791.03	171,229,626.26	-123,363,835.23

Las variaciones corresponden a:

Aumentos:

- En la cuenta 5511, se debe específicamente en los Gobiernos Locales por donaciones recibidas en las regiones centro sur y occidente
- En la cuenta 5513, se debe específicamente en los Gobiernos Locales por donaciones recibidas en la región norte

Disminuciones:

- En la cuenta 5512, en la Administración Central se debe a una disminución en las donaciones ya que en la gestión 2021 se recibió ayuda humanitaria por parte de la República de China Nacionalista (Taiwán) para dar respuesta a los afectados de las tormentas ETA e IOTA

NOTA 16

552 Donaciones de Capital

Representa el monto de los ingresos recibidos por parte del sector privado, público y externo, por concepto de Donaciones de Capital sin recibir contraprestación de bienes y servicios por parte de las instituciones receptoras.

Código	Descripción	31/12/2022	31/12/2021	variación
5521	Donaciones de Capital Recibidas del Sector Publico	0.00	27,490,187.97	-27,490,187.97
5522	Donaciones de Capital Recibidas del Sector Externo	3,371,783,768.20	3,734,453,211.04	-362,669,442.84
5523	Donaciones de Capital Recibidas del Sector Privado	41,283,305.38	25,614,816.71	15,668,488.67
Totales		3,413,067,073.58	3,787,558,215.72	-374,491,142.14

Las variaciones se deben a:

Aumentos:

- En la cuenta 5523, en relación con el año anterior hubo un aumento de donaciones de capital otorgadas por el sector privado, Instituciones de Seguridad Social y en los Gobiernos Locales particularmente en la municipalidad de San Pedro Sula por donaciones de medicamentos recibidas de la región metropolitana.

Disminuciones:

- En la Cuenta 5521, en los Gobiernos Locales con relación al año anterior, recibieron menos donaciones para la ejecución de varios proyectos las regiones Oriente y Norte.
- En la cuenta 5522, en la Administración Central corresponde a disminución en las Donaciones de Capital de Organismos Internacionales al programa de apoyo presupuestario sectorial en seguridad alimentaria y nutricional EUROSAN y el programa acceso al empleo de la mejora de las habilidades laborales y el fomento empresarial en Honduras EURO EMPLEO.

NOTA 17

553 Transferencias Corrientes

Representa el monto de los ingresos recibidos por instituciones del Sector Público para atender gastos corrientes, lo que proviene del Sector Privado, Público, y Externo.

Código	Descripción	31/12/2022	31/12/2021	variación
5532	Transferencias Corrientes del Sector Externo	12,111,044.25	2,769,253.25	9,341,791.00
5533	Transferencias Corrientes del Sector Privado	813,294,068.58	784,931,595.23	28,362,473.35
Totales		825,405,112.83	787,700,848.48	37,704,264.35

Las variaciones corresponden a:

- En la cuenta 5532, en las Instituciones Descentralizadas por donaciones recibidas del sector externo específicamente al Instituto Nacional de Estadísticas (INE) recibidas del proyecto PMA, PNUD y UNICEF.

- En la cuenta 5533, con relación al año anterior en las Empresas Públicas Financieras no Bancarias por transferencias recibidas por la Comisión Nacional de Banca y Seguros (CNBS)

NOTA 18

554 Transferencias de Capital

Representa el monto de los ingresos recibidos por instituciones del Sector Público, los que provienen del Sector Privado, Público, y Externo.

Código	Descripción	31/12/2022	31/12/2021	variación
5542	Transferencias de Capital Recibidas del Sector Externo	170,153,218.28	165,818,932.52	4,334,285.76
5543	Transferencias de Capital Recibidas del Sector Privado	20,165,858.82	22,343,452.21	-2,177,593.39
Totales		190,319,077.10	188,162,384.73	2,156,692.37

Las variaciones corresponden a:

Aumentos:

- En la cuenta 5542, con relación al año anterior en los Gobiernos Locales, hubo un aumento de transferencias de capital recibidas de Gobiernos Externos a la municipalidad de Comayagua.

Disminuciones:

- En la cuenta 5543, con relación al año anterior en los Gobiernos Locales, hubo una disminución significativa de transferencias de capital recibidas de Sector Privado.

NOTA 19

561 Otros Ingresos

Representa el monto de los ingresos percibidos por conceptos distintos a impuestos, contribuciones sociales y donaciones.

Código	Descripción	31/12/2022	31/12/2021	variación
5611	Ganancias	10,894,379,185.86	8,548,731,276.76	2,345,647,909.10
5612	Ingresos Varios	544,648,842.76	747,147,541.78	-202,498,699.02
Totales		11,439,028,028.62	9,295,878,818.54	2,143,149,210.08

Las variaciones corresponden a:

Aumentos:

- En la cuenta 5611, con relación al año anterior en la Administración Central, hubo un aumento significativo por los registros de Fluctuación Cambiaria generada por la revaluación de las cuentas bancarias y las colocaciones de Bonos y Préstamos contratados en moneda extranjera.

Disminuciones:

- En la cuenta 5612, con relación al año anterior hubo una disminución significativa especialmente en las Instituciones de Seguridad Social, Empresas Públicas Financieras Bancarias y la Administración Central

NOTA 20

571 Ingresos de Actividades de Inversión

Recursos provenientes de Dividendos y Beneficios de Inversiones y de la Venta de Bienes que el Sector Público realiza a través de sus establecimientos de mercado, unidades administrativas y establecimientos no de mercado.

Código	Descripción	31/12/2022	31/12/2021	variación
5711	Dividendos y Beneficios por Inversiones	514,210,143.04	1,598,369,747.26	-1,084,159,604.22
5712	Venta de bienes	7,539,819.65	12,010,810.72	-4,470,991.07
5713	Ingresos por Proyectos Concesionados	271,888,837.64	376,608,716.32	-104,719,878.68
Totales		793,638,800.33	1,986,989,274.30	-1,193,350,473.97

Las variaciones corresponden a:

- En la cuenta 5711, con relación al año anterior en la Administración Central se debe a la disminución por transferencia por el excedente neto de la utilidad recibida del Banco Central de Honduras en la gestión 2021.

- En la cuenta 5712, con relación al año anterior en las Instituciones de Seguridad Social específicamente en el Instituto de Previsión Militar (IPM) en la gestión 2021 se realizaron venta de bienes, como ser lotes de los diferentes proyectos.
- En la cuenta 5713, con relación al año anterior en la Administración Central hubo una disminución de los ingresos por proyectos concesionados como ser Corredor Turístico, Consorcio Siglo 21 SPS y Palmerola International Airport SA de CV .

NOTA 21

611 Servicios Personales

Representa el monto de las asignaciones para pagos de sueldos y salarios, que corresponden por prestación de servicios personales en calidad de empleado permanente y no permanente, contribuciones patronales a los sistemas de la seguridad social (públicos y privados), prestaciones sociales, asignaciones a familiares, gastos de representación beneficios complementarios y otros adicionales no inherentes al sueldo de empleados de las Instituciones del Sector Público.

Código	Descripción	31/12/2022	31/12/2021	Variación
6111	Remuneraciones	75,182,186,961.58	67,423,848,484.66	7,758,338,476.92
Totales		75,182,186,961.58	67,423,848,484.66	7,758,338,476.92

La variación corresponde a un incremento en relación con el año 2021, en la ejecución del gasto por el pago de remuneraciones al personal, contribuciones patronales al sistema de Seguridad y Prevision Social y prestaciones sociales en un mayor porcentaje corresponde a la Administarcion Central, específicamente en la Secretaría de Defensa, Registro Nacional de las Personas, Secretaría de Infraestructura y Servicios Públicos, Secretaría de Trabajo y Seguridad Social y la Secretaría de Agricultura y Ganadería.

NOTA 22

612 Servicios No Personales

Refleja el monto de los gastos ejecutados por servicios básicos necesarios para el funcionamiento de las instituciones públicas como ser, pago de agua, energía eléctrica, gas, transmisión de datos, radiocomunicaciones, servicios de postal, telefónico y alquiler de inmuebles, mantenimiento y reparación de bienes, mantenimiento y reparación maquinaria y equipo, así como los diferentes servicios contemplados en estas cuentas utilizadas en los procesos productivos y funcionamiento de las Instituciones del Sector Público y Gobiernos Locales.

Código	Descripción	31/12/2022	31/12/2021	Variación
6121	Servicios Básicos	1,803,161,384.44	151,083,910.55	1,652,077,473.89
6122	Alquileres y Derechos	1,536,393,157.86	1,758,284,769.37	- 221,891,611.51
6123	Mantenimiento y Reparación de Bienes	2,251,874,596.05	2,942,272,561.63	- 690,397,965.58
6124	Mantenimiento y Reparación de Maquinaria y Equipo	609,283,091.88	699,994,889.77	- 90,711,797.89
6125	Servicios Técnicos y Profesionales	4,105,855,505.59	9,151,247,020.95	- 5,045,391,515.36
6126	Servicios Comerciales y Financieros	1,581,693,865.71	2,222,855,554.99	- 641,161,689.28
6127	Pasajes, Viáticos y otros Gastos de Viaje	493,877,549.58	479,486,113.75	14,391,435.83
6128	Impuestos, Derechos, Tasas, Gastos Judiciales y Premios	1,805,899,715.15	2,863,951,204.56	- 1,058,051,489.41
6129	Otros Servicios no Personales	1,243,835,044.67	1,702,659,919.70	- 458,824,875.03
Totales		15,431,873,910.93	21,971,835,945.27	- 6,539,962,034.34

Aumentos:

- La variación en la cuenta 6121 Servicios Básicos, como ser el pago de energía eléctrica, agua, transmisión de datos, radiocomunicaciones, servicios de postal, telegráfico, telefónico y otros análogos con relación al 31 de diciembre de 2021, se debe a incremento en el registro de servicios públicos ejecutados en un mayor porcentaje en el sector Administración Central, específicamente en el Registro Nacional de las Personas y el Instituto de la Propiedad.

- La variación en la cuenta 6127 Pasajes, Viáticos y Otros gastos de Viaje con relación al 31 de diciembre de 2021 se debe a incremento de los gastos ejecutados en un mayor porcentaje en el sector Administración Central específicamente en la Secretaría de Relaciones Exteriores y Cooperación Internacional.

Disminuciones

- La variación en la cuenta 6122 Alquileres y Derechos con relación al 31 de diciembre de 2021, se debe a una disminución en la ejecución de gastos de arriendo de bienes muebles e inmuebles, tierras, terrenos y derechos sobre intangibles en un mayor porcentaje en la Administración Central.
- La variación en la cuenta 6123 Mantenimiento y Reparación de Bienes con relación al 31 de diciembre de 2021, se debe a disminución en la ejecución de gastos dentro del régimen de contrato de suministro de mantenimiento y reparación de edificios y vías de comunicación en un mayor porcentaje en la Administración Central.
- La variación de la cuenta 6124 mantenimiento y Reparación de maquinaria y equipo con relación al 31 de diciembre de 2021 se debe a una disminución en la ejecución de gastos de contrato de suministros de mantenimiento y reparación de maquinarias y equipos, vehículos y medios de transporte en un mayor porcentaje en la Administración Central.
- La variación en la cuenta 6125 Servicios Técnicos y Profesionales con relación al 31 de diciembre 2021, se debe a una disminución en la ejecución de gastos en un mayor porcentaje en la Administración Central específicamente en el Registro Nacional de las Personas no registró gastos ejecutados por el programa de Identificación Nacional, así mismo una disminución en la ejecución de gastos en la Secretaría de Salud.
- La variación en la cuenta 6126 Servicios Comerciales y Financieros, con relación al 31 de diciembre de 2021 se debe a una disminución en la ejecución de gastos por concepto de servicios financieros, primas de seguros y comisiones a bancos y otras entidades

públicas y privadas mayormente en la Administración Central específicamente en el Consejo Nacional Electoral y Secretaría de Infraestructura y Servicios Públicos.

- La variación en la cuenta 6128 Impuestos, Derechos, Tasas, Gastos Judiciales y Premios con relación al 31 de diciembre de 2021, se debe a una disminución en la ejecución de gastos por impuestos, incluye multas y recargos, derechos y tasas en un mayor porcentaje en la Administración Central, específicamente en el Instituto de Acceso a la Información Pública, Instituto Hondureño de Geología y Minas, Dirección Nacional de Parques y Recreación y la Dirección Nacional del Programa Ciudad Mujer.
- La variación en la cuenta 6129 Otros Servicios No Personales con relación al 31 de diciembre de 2021, se debe a una disminución por Servicios de Ceremonial, Protocolares y servicios varios en el sector Gobiernos Locales en la región Centro Sur específicamente en la Municipalidad del Distrito Central, departamento de Francisco Morazán.

NOTA 23

613 Materiales y Suministros

Representa los bienes que consumen las instituciones del Sector Público, incluidos los materiales que se destinan a conservación y reparación de bienes de capital, incluye los bienes que se adquieren para su transformación o adjudicación posterior por aquellas instituciones que desarrollan actividades de carácter comercial, industrial o de servicios.

Código	Descripción	31/12/2022	31/12/2021	Variación
6131	Materiales y Suministros	4,802,254,520.46	4,249,631,917.70	552,622,602.76
6132	Materiales y Suministros Diversos	486,733,762.04	24,709,474,579.32	- 24,222,740,817.28
Totales		5,288,988,282.50	28,959,106,497.02	- 23,670,118,214.52

Aumentos:

- La variación en la cuenta 6131 Materiales y Suministros con relación al 31 de diciembre de 2021 corresponde a un aumento del gasto en la compra de materiales y suministros por parte de la Administración Central, Instituciones Descentralizadas, Empresas

Públicas Nacionales, Instituciones de Seguridad Social, Universidades Nacionales, Empresas Públicas Financieras Bancarias y no Bancarias y Gobiernos Locales.

Disminución:

- La variación en la cuenta Materiales y Suministros Diversos con relación al 31 de diciembre de 2021, corresponde a disminución del consumo de los inventarios en el Sector de las Empresas Públicas Nacionales, debido que no se incluyó en el consolidado la Empresa Nacional de Energía Eléctrica (ENEE) y el Servicio Nacional de Acueductos y Alcantarillados (SANAA), en vista que no remitieron Estados Financieros al 31 de diciembre de 2022.

NOTA 24

614 Costos de Producción y Ventas

Registra el monto de las erogaciones destinadas para la producción al consumo y/o ventas de los productos y servicios gubernamentales.

Código	Descripción	31/12/2022	31/12/2021	Variación
6141	Costos de Producción y Ventas	574,883,200.92	228,931,963.85	345,951,237.07
Totales		574,883,200.92	228,931,963.85	345,951,237.07

La variación corresponde a un incremento en los costos de producción de las Empresas Públicas Nacionales específicamente en el BANASUPRO y en el sector Gobiernos Locales en la región centro sur, específicamente en la municipalidad de Comayagua, departamento de Comayagua.

NOTA 25

615 Depreciación, Amortización y Agotamiento de Activos no Concesionados.

Registra la depreciación, amortización y agotamiento de activos no concesionados de las diferentes Instituciones del Sector Público, a excepción del ente Administración Central que no aplica depreciación a los activos.

Código	Descripción	31/12/2022	31/12/2021	Variación
6151	Depreciación de la Propiedad	174,069,369.81	168,564,974.93	5,504,394.88
6152	Depreciación Maquinaria y Equipo	492,273,543.63	1,113,681,010.24	- 621,407,466.61

6154	Depreciación de Equipos de Oficina, Hogar y de Laboratorio	23,864,264.53	21,626,322.10	2,237,942.43
6155	Depreciación Bienes de Dominio Público	185,788,196.90	202,450,272.22	- 16,662,075.32
6156	Amortización Bienes Inmateriales	97,759,310.15	77,584,287.92	20,175,022.23
Totales		973,754,685.02	1,583,906,867.41	- 610,152,182.39

La variación con relación al 31 de diciembre de 2021 corresponde a:

Aumentos:

- En la cuenta 6151 Depreciación de la Propiedad en relación con el año 2021, el aumento se debe al registro de gastos por depreciaciones de los edificios, áreas pavimentadas, cercas, equipo e instalaciones eléctricas, tanques y sistemas y líneas férreas, en un mayor porcentaje en las Empresas Públicas Nacionales, Instituciones de Seguridad Social, y Empresas Públicas Financieras Bancarias.
- En la cuenta 6154 Depreciación de equipos de Oficina, Hogar y de laboratorio en relación con el año 2021, el aumento se debe por la adquisición de nuevos activos en un mayor porcentaje en las Instituciones Públicas Nacionales, y Empresas Públicas Financieras Bancarias.
- En la cuenta 6156 Amortización Bienes Inmateriales en relación con el año 2021, debe el aumento se debe en las amortizaciones de los activos fijos para uso en las actividades de cada Institución mayormente en las Instituciones de Seguridad Social.

Disminuciones:

- En la cuenta 6152 Depreciación Maquinaria y equipo en relación con el año 2021, la disminución se debe por ajustes o bajas en activos fijos para uso en las actividades de cada Institución en un mayor porcentaje en las Instituciones de Seguridad Social y la Empresas Públicas Nacionales.
- En la cuenta 6155 Depreciación de Bienes de Dominio Público en relación con el año 2021, la disminución se debe por ajustes o bajas en activos fijos para uso en las

actividades de cada Institución mayormente en los gobiernos Locales región Centro Sur en la Alcaldía Municipal del Distrito Central, Departamento de Francisco Morazán.

NOTA 26

616 Deterioros

El deterioro de activos es el resultado de la diferencia entre el valor de los activos revaluados, si su valor en uso es inferior a su valor revaluado o valor razonable.

Código	Descripción	31/12/2022	31/12/2021	Variación
6161	Deterioros de la Propiedad	2,280,362.65	1,026,282.45	1,254,080.20
6162	Deterioro de Maquinaria y Equipo	278,719.33	245,176.06	33,543.27
6167	Deterioro de Inversiones	602,347.15	62,758,473.04	-62,156,125.89
Totales		3,161,429.13	64,029,931.55	- 60,868,502.42

Las variaciones se deben a:

Aumentos:

- La variación en la cuenta 6161 Deterioros de la Propiedad se debe a un aumento por amortización de activos eventuales por ingreso de nuevos activos en dación de pago o por ejecución judicial en el sector de instituciones de Seguridad Social específicamente en el Instituto de Previsión Militar.
- La variación en la cuenta 6162 Deterioro de Maquinaria y Equipo aumento en las Empresas Públicas Financieras Bancarias específicamente en el Banco Central de Honduras por el registro contable de los gastos por deterioro de maquinaria y equipo.

Disminuciones:

- La variación en la cuenta 6167 Deterioro de Inversiones, con relación al 31 de diciembre 2021, corresponde a la disminución en los gastos por deterioro en inversiones de los Fideicomisos, como parte del proceso de liquidación con base en el Decreto Ejecutivo PCM 009-2022, Decreto Legislativo 66-2022 y Acuerdo Ejecutivo 395-2022 que contiene el Reglamento para la Regulación de la Ejecución del Decreto Legislativo 66-2022 Relativo a la Rescisión y Liquidación de los Contratos o Convenios de Fideicomisos.

NOTA 27

617 Pérdidas Contingenciales

Registra el monto de las pérdidas contingentes de activos que por su naturaleza son tendientes a sufrir pérdidas en sus montos y valores y que la misma puede ser cuantificable.

Código	Descripción	31/12/2022	31/12/2021	Variación
6171	Pérdidas	6,756,486,465.70	6,612,958,941.77	143,527,523.93
Totales		6,756,486,465.70	6,612,958,941.77	143,527,523.93

La variación se debe a un aumento en las pérdidas por diferencia de cambio derivadas de la fluctuación cambiaria de la moneda nacional con respecto a las diferentes monedas de otros países, pérdidas por deudores incobrables y pérdidas en activos fijos.

La variación corresponde a:

Aumentos:

- Administración Central la variación en la cuenta se debe al registro de asientos manuales para la contabilización de fluctuación cambiaria por la revaluación de cuentas bancarias y préstamos contratados en moneda extranjera.
- Instituciones de Seguridad Social, un aumento en las pérdidas Instituto Hondureño de Seguridad Social debido a que en años anteriores dicho monto se aplicó afectando directamente el patrimonio y el mismo en su momento no afectó el reconocimiento del gasto en el periodo contable correspondiente.

NOTA 28

619 Baja de Activos.

En esta cuenta se registra el valor residual del bien al cual se le da de baja, y refleja la cantidad que se absorbe como gasto por baja de activos inservibles.

Código	Descripción	31/12/2022	31/12/2021	Variación
6191	Baja de Activos	15,330,131.19	36,134,950.64	-20,804,819.45
Totales		15,330,131.19	36,134,950.64	-20,804,819.45

La variación corresponde a:

Aumentos:

- La variación refleja una disminución con relación al 31 de diciembre de 2021 en la cuenta 6191 Baja de Activos porque se aplicaron menos descargos definitivos de bienes en relación con el ejercicio anterior, registrado por las instituciones de la Administración Central, según resoluciones emitidas por la Dirección Nacional de Bienes del Estado.

NOTA 29

621 Gastos Financieros de Corto Plazo

Registra el monto de los gastos relacionados a operaciones financieras de corto plazo, tales como intereses de títulos y valores.

Código	Descripción	31/12/2022	31/12/2021	Variación
6211	Intereses de Títulos y Valores de Corto Plazo	2,039,997,695.19	1,009,637,076.21	1,030,360,618.98
6212	Perdidas en Venta de Títulos y valores	8,477,645,638.01	3,186,812,820.85	5,290,832,817.16
6213	Descuento en Venta de Bonos	0.00	43,688,724.00	-43,688,724.00
Totales		10,517,643,333.20	4,240,138,621.06	6,277,504,712.14

La variación corresponde a un aumento de los gastos financieros de corto plazo en las empresas Públicas Financieras Bancarias específicamente en el Banco Central de Honduras.

- En la cuenta 6211 se mostraron aumentos por las variaciones en los gastos de absorción monetaria producto de una mayor colocación de LBCH.
- En la cuenta 6212 producto de la pérdida no realizada del portafolio interno, pérdida no realizada en precio de mercado del portafolio interno por tramo de inversión, pérdidas no realizadas del portafolio administrativo por Banco Mundial.

NOTA 30

622 Intereses de Prestamos Interno de Corto Plazo

Registra el monto de los gastos por intereses por préstamos internos de corto plazo, del Sector Público y Privado.

Código	Descripción	31/12/2022	31/12/2021	Variación
6221	Intereses de Préstamos del Sector Privado de Corto Plazo	367,892,786.46	711,832,148.01	-343,939,361.55
6224	Comisiones y Gastos de Endeudamiento Público de Corto Plazo	20,355,391.11	159,443,858.86	-139,088,467.75
6225	Intereses por Mora y Multas de Deuda Pública Interna de Corto Plazo	0.00	0.27	-0.27
Totales		388,248,177.57	871,276,007.14	-483,027,829.57

La variación corresponde a una disminución en los gastos financieros en la Administración Central, Instituciones Descentralizadas, Seguridad Social y Gobiernos Locales.

Las variaciones Corresponden a:

Disminuciones:

- En la cuenta 6221 Intereses de Préstamos del Sector Privado de Corto Plazo, la variación, con relación al 31 de diciembre 2021, se debe a una disminución en los gastos ejecutados por el Fideicomiso Temporal para la Administración del Fondo de Protección y Seguridad Poblacional, debido al proceso de liquidación de los fideicomisos con base en el Decreto Ejecutivo PCM 009-2022, Decreto Legislativo 66-2022 y Acuerdo Ejecutivo 395-2022 que contiene el Reglamento para la Regulación de la Ejecución del Decreto Legislativo 66-2022 Relativo a la Rescisión y Liquidación de los Contratos o Convenios de Fideicomisos.
- En la cuenta 6224 la disminución en relación con el año 2021, corresponde a disminución en los registros de gastos por comisiones por recaudación de impuestos en el período actual en los Gobiernos Locales específicamente la región Norte en la Municipalidad de San Pedro Sula y en la región Occidente en la Municipalidad de concepción, Ocotepeque.

NOTA 31

623 Intereses, Comisiones y Gastos de Deuda Pública Externa de C/P

Registra el monto de los gastos por intereses, comisiones y gastos de la deuda pública externa de Corto Plazo.

Código	Descripción	31/12/2022	31/12/2021	Variación
6231	Intereses, Comisiones y Gastos de Deuda Pública Externa de C/P	1,109,072.09	21,077,823.61	-19,968,751.52
Totales		1,109,072.09	21,077,823.61	-19,968,751.52

La variación corresponde a una disminución por el pago de intereses, comisiones y gastos de endeudamiento con relación al año 2021 específicamente en la Empresa Nacional Portuaria.

NOTA 32

624 Intereses, de Instituciones Publicas Financieras

Registra el monto de los gastos por intereses, de instituciones públicas financieras.

Código	Descripción	31/12/2022	31/12/2021	Variación
6241	Intereses de Instituciones Públicas financieras	16,072,251.17	2,046,120.36	14,026,130.81
Totales		16,072,251.17	2,046,120.36	14,026,130.81

La variación corresponde a un aumento por el pago de intereses comisiones y gastos bancarios, con relación al año 2021 en las Empresas Públicas Financieras Bancarias específicamente en el Banco Nacional de Desarrollo Agrícola (BANADESA).

NOTA 33

631 Intereses por Títulos y Valores de Largo Plazo

Registrar los gastos relativos a operaciones financieras de largo plazo tales como intereses, comisiones y gastos de la deuda pública obtenida a través de títulos y valores como ser: las letras de la tesorería, bonos, pagares, letras de cambio, que pueden ser en moneda extranjera o nacional y está sujeta a la actualización de saldo en relación con la moneda extranjera.

Código	Descripción	31/12/2022	31/12/2021	Variación
6311	Intereses por Títulos y Valores de Largo Plazo	3,839,122,922.87	4,853,560,002.16	-1,014,437,079.29
Totales		3,839,122,922.87	4,853,560,002.16	-1,014,437,079.29

La variación corresponde a una disminución en el pago de intereses por Títulos y Valores, en el sector de las Empresas Públicas Financieras Bancarias, específicamente en el Banco Hondureño para la Producción y la Vivienda (BANHPROVI.)

NOTA 34

632 Intereses de Préstamos Internos de Largo Plazo

Registrar el movimiento contable de los gastos por intereses ordinarios relativos a operaciones financieras originadas como consecuencia del financiamiento de la Institución con fondos ajenos o de terceros con vencimiento superior a los doce meses de su concreción.

Código	Descripción	31/12/2022	31/12/2021	Variación
6321	Intereses de Préstamos del Sector Privado de Largo Plazo	168,872,691.53	847,084,982.62	- 678,212,291.09
6322	Intereses de Préstamos del Sector Público de Largo Plazo	603,109,508.15	2,132,169,407.45	- 1,529,059,899.30
6323	Comisiones y Gastos de Endeudamiento Público de Largo Plazo	807,536,784.72	821,452,826.10	- 13,916,041.38
6325	Intereses, Comisiones y Otros Gastos de Deuda Pública Externa de L/P	7,098,956,248.33	6,547,462,156.35	551,494,091.98
Totales		8,678,475,232.73	10,348,169,372.52	- 1,669,694,139.79

Aumentos:

- La variación corresponde al incremento por el pago por intereses, comisiones y otros gastos de deuda pública externa de largo plazo, por parte de la Administración Central, Universidades Nacionales, Empresas Públicas Financieras Bancarias.

Disminuciones:

- En la cuenta 6321 la variación en la subcuenta, con relación al 31 de diciembre 2021, se debe a una disminución en el pago de intereses, generados del contrato de crédito suscrito entre la Secretaría de Finanzas y el Banco Financiera Comercial Hondureña S.A. (FICOHSA), en conformidad con el Decreto Ejecutivo No. 154-2015.
- En la cuenta 6322, con relación al 31 de diciembre 2021, se pagaron menos intereses del préstamo EXIMBANK CHINA.
- En la cuenta 6323, se debe a una disminución en el registro del servicio de la deuda por comisiones y gastos de préstamos de la Administración Central.

NOTA 35

641 Donaciones Corrientes

Registra el monto de los gastos por donaciones de fondos a instituciones del sector público, privado y Externo.

Código	Descripción	31/12/2022	31/12/2021	Variación
6411	Donaciones Corrientes al Sector Público	0.00	105,325,339.94	-105,325,339.94
6412	Donaciones Corrientes al Sector Externo	4,403,972.87	4,061,595.07	342,377.80
6413	Donaciones Corrientes al Sector Privado	35,039,375.20	43,416,064.75	-8,376,689.55
Totales		39,443,348.07	152,802,999.76	-113,359,651.69

Disminución:

- En la cuenta 6411 la variación corresponde a una disminución en las donaciones corrientes realizadas por la Administración Central, Instituciones Descentralizadas, Empresa Públicas Nacionales Instituciones de Seguridad Social, Universidades Nacionales, Empresas Públicas Financieras Bancarias, Empresas Públicas Financieras No Bancarias y Gobiernos Locales con relación al año 2021.
- En la cuenta 6413 la variación corresponde a una disminución por las ayudas otorgadas a familiares de los derechohabientes del Instituto Hondureño de Seguridad Social.

NOTA 36

642 Donaciones de Capital

Registra el monto de los gastos por donaciones de fondos a Instituciones del sector público, privado y externo.

Código	Descripción	31/12/2022	31/12/2021	Variación
6421	Donaciones de Capital al Sector Público	53,835,657.60	0.00	53,835,657.60
6423	Donaciones de Capital al Sector Privado	84,018,253.42	10,459,674.64	73,558,578.78
Totales		137,853,911.02	10,459,674.64	127,394,236.38

- La variación corresponde a un aumento en las donaciones y subvenciones en la ejecución de proyectos sociales de capital al sector Público y Privado realizadas los Gobiernos Locales región Centro Sur, específicamente en la Municipalidad de Choluteca con relación al año 2021.

NOTA 37

643 Transferencias Corrientes

Registra el monto de los gastos por transferencias de fondos a Instituciones del sector público, privado y externo.

Código	Descripción	31/12/2022	31/12/2021	Variación
6431	Transferencias Corrientes al Sector Público	4,645,268,146.31	4,264,153,453.64	381,114,692.67
6432	Transferencias Corrientes al Sector Externo	518,398,241.39	683,673,364.35	-165,275,122.96
6433	Transferencias Corrientes al Sector Privado	19,181,298,997.31	22,636,416,433.57	-3,455,117,436.26
Totales		24,344,965,385.01	27,584,243,251.56	-3,239,277,866.55

Aumentos:

- En la cuenta 6431 la variación corresponde a un aumento en las transferencias otorgadas por la Administración Central, Instituciones Descentralizadas, Empresa Públicas Nacionales, Instituciones de Seguridad Social, Universidades Nacionales, Empresas Públicas Financieras Bancarias, Empresas Públicas Financieras No Bancarias y Gobiernos Locales al Sector Público por el registro de transferencias a favor de: la Empresa Nacional de Energía Eléctrica para el programa de reducción de pérdidas, a la Empresa Hondureña de Telecomunicaciones para el pago de salarios adeudados, a la Suplidora Nacional de Productos Básicos para el Proyecto de Abastecimiento de Centros de ventas en Honduras y fortalecimiento, a la Empresa Nacional Portuaria para la administración del fondo de protección y seguridad poblacional, a la Empresa de Correos de Honduras para el Proyecto denominado fortalecimiento del servicio postal, al Instituto Hondureño de Mercadeo Agrícola para el Proyecto fortalecimiento y mantenimiento de la reserva estratégica de granos básicos a través de la comercialización y rehabilitación de bodegas y silos en San Pedro Sula, Danlí y Tegucigalpa., por el registro de transferencias a favor del Hospital Escuela para la adquisición de medicamentos, creación de plazas, pago de deudas en concepto de energía eléctrica y agua, y para el funcionamiento administrativo.

Disminuciones:

- En la cuenta 6433, con relación al 31 de diciembre 2021, la Secretaría de Defensa registró menos beneficios a los veteranos de guerra, la Secretaría de Desarrollo e Inclusión Social registró menos ejecución financiera del Fideicomiso Fondo de Solidaridad y Protección Social de la Reducción de la Pobreza Extrema, debido al proceso de liquidación de los fideicomisos con base en el Decreto Ejecutivo PCM 009-

2022, Decreto Legislativo 66-2022 y Acuerdo Ejecutivo 395-2022 que contiene el Reglamento para la Regulación de la Ejecución del Decreto Legislativo 66-2022 Relativo a la Rescisión y Liquidación de los Contratos o Convenios de Fideicomisos. Y al aumento vegetativo de las planillas de pensiones y jubilaciones por la madurez del sistema por prestaciones de beneficios otorgados a los participantes,

NOTA 38

644 Transferencias de Capital

Registra el monto de los gastos por transferencias de fondos a Instituciones del sector público, privado y externo.

Código	Descripción	31/12/2022	31/12/2021	Variación
6441	Transferencias de Capital al Sector Público	5,608,353,206.74	5,075,339,379.30	533,013,827.44
6442	Transferencias de Capital al Sector Externo	25,174,099.84	491,397.00	24,682,702.84
6443	Transferencias de Capital al Sector Privado	1,880,274,668.69	4,487,262,107.51	-2,606,987,438.82
Totales		7,513,801,975.27	9,563,092,883.81	-2,049,290,908.54

Aumentos:

La variación corresponde a un aumento en las transferencias de capital otorgadas por la Administración Central, Instituciones de la Seguridad Social y Gobiernos Locales.

- En la cuenta 6441 por el registro de transferencias de la Secretaría de Educación a la Universidad Nacional de Agricultura y de la Secretaría de Agricultura y Ganadería a la Universidad Nacional de Ciencias Forestales, por transferencia realizada al Banco Nacional de Desarrollo Agrícola (BANADESA), fondos destinados a la capitalización y fortalecimiento institucional, a fin de atender la emergencia alimentaria declarada mediante Decreto Ejecutivo PCM-010-2022, por el registro de transferencias otorgadas a: la Empresa Hondureña de Telecomunicaciones para Proyecto Ampliación en las Redes de Conectividad y en Acceso a Clientes Corporativos y Residenciales, a la Empresa Nacional de Energía Eléctrica, para el Programa Nacional de reducción de pérdidas, Empresa de Correos de Honduras para el proyecto denominado Fortalecimiento del Servicio Postal Hondureño, a la Suplidora Nacional de Productos Básicos para el proyecto de abastecimiento de centros de ventas en Honduras.

Disminuciones:

- En la cuenta 6443, con relación al 31 de diciembre 2021, se debe a que la Comisión Nacional de Vivienda y Asentamientos Humanos y el Servicio Nacional de Emprendimiento y de Pequeños Negocios no registraron transferencias a fideicomisos,

debido al proceso de liquidación de los fideicomisos con base en el Decreto Ejecutivo PCM 009-2022, Decreto Legislativo 66-2022 y Acuerdo Ejecutivo 395-2022 que contiene el Reglamento para la Regulación de la Ejecución del Decreto Legislativo 66-2022 Relativo a la Rescisión y Liquidación de los Contratos o Convenios de Fideicomisos, no se registraron transferencias del proyecto EUROSAN-Occidente, no se registraron transferencias de fondos del Fideicomiso Temporal para la Administración del Fondo de Protección y Seguridad, debido al proceso de liquidación de los fideicomisos con base en el Decreto Ejecutivo PCM 009-2022, Decreto Legislativo 66-2022 y Acuerdo Ejecutivo 395-2022 que contiene el Reglamento para la Regulación de la Ejecución del Decreto Legislativo 66-2022 Relativo a la Rescisión y Liquidación de los Contratos o Convenios de Fideicomisos, en los gobiernos locales en la región centro sur específicamente en el Departamento de Francisco Morazán y en la región occidente en el Departamento de Santa Barbara.

NOTA 39

645 Subsidios Corrientes

Registra el monto de los gastos por subsidios otorgados a instituciones del sector público y privado; el valor del saldo corresponde a los gastos por subsidios corrientes otorgados por la Administración Central, Instituciones de Seguridad Social y Gobiernos Locales, a Instituciones del sector Público y Privado.

Código	Descripción	31/12/2022	31/12/2021	Variación
6451	Subsidios Corrientes al Sector Público	5,745,182,563.33	2,559,623,467.31	3,185,559,096.02
6452	Subsidios Corrientes al Sector Privado	1,897,730,619.10	1,508,728,536.38	389,002,082.72
Totales		7,642,913,182.43	4,068,352,003.69	3,574,561,178.74

- La variación corresponde a un aumento significativo en los subsidios corrientes otorgados por la administración central, Instituciones de la Seguridad Social y Gobiernos Locales con relación al 2021, en los subsidios corrientes al Sector Público y Privado. La variación en la cuenta, con relación al 31 de diciembre 2021, se debe a que la Secretaría de Energía registró transferencias a favor de la Empresa Nacional de Energía Eléctrica (ENEE) por el subsidio 60/40 de clientes con consumos iguales o inferiores a 150kw, de acuerdo con lo establecido en el Decreto Ejecutivo PCM 002-2022, se debe al registro de los subsidios para establecer un precio fijo de venta de gas licuado de petróleo (GLP) para cilindros domésticos y el 50% del aumento al precio del combustible Diésel.

NOTA 40

646 Subsidios de Capital

Registra el monto de los gastos por subsidios de capital otorgados a Instituciones del sector público y privado.

Código	Descripción	31/12/2022	31/12/2021	Variación
6461	Subsidios de Capital al Sector Público	117,769,311.17	95,611,192.53	22,158,118.64
6462	Subsidios de Capital al Sector Privado	17,531,591.37	165,346,851.18	- 147,815,259.81
Totales		135,300,902.54	260,958,043.71	- 125,657,141.17

Aumentos:

- En la cuenta 6461 la variación corresponde a un aumento en los subsidios de capital otorgados por la Administración Central y Gobiernos Locales otorgados al sector público. La variación en la cuenta, con relación al 31 de diciembre 2021, se debe a que se registraron Transferencias del convenio de complemento de tasa de interés del "producto financiero para el otorgamiento de créditos para la transformación del sector agroalimentario de Honduras, suscrito entre la Secretaría de Finanzas y El Banco Hondureño para la Producción y la Vivienda, en su condición de fiduciario del Fideicomiso de Administración e Inversión para el Programa Nacional para la Reactivación del Sector Agroalimenticio de Honduras.

Disminuciones:

- En la cuenta 6462, con relación al 31 de diciembre de 2021 reflejan una disminución en el gasto por las inundaciones y la municipalidad aprobó un plan de emergencia para las personas de escasos recursos debido a los pocos pagos de contra partes solicitadas en el año.

NOTA 41

651 Otros Gastos

Registra el monto de otros gastos ejecutados por las instituciones del Sector Público.

Otros	Descripción	31/12/2022	31/12/2021	Variación
6511	Sentencias Judiciales	333,344.92	2,847,179.79	-2,513,834.87
6512	Costos por Emisión Monetaria	14,558,704.17	78,397,848.72	-63,839,144.55
6513	Otros Gastos Corrientes	7,541,973,796.06	9,052,058,083.28	-1,510,084,287.22
6514	Otros Gastos de Capital	1,305,507,529.61	2,127,529,748.65	-822,022,219.04
6515	Devoluciones de Ingresos	636,433,028.49	367,541,036.09	268,891,992.40

6516	Descuentos y Comisiones Otorgadas	104,003,787.37	251,255,061.68	-147,251,274.31
6517	Gastos para Atención de Desastres o Emergencias	153,105,883.23	160,827,899.94	-7,722,016.71
6518	Gastos por Concesión	9,042,040.81	8,271,531.35	770,509.46
6519	Otros Gastos	1,123,393,449.25	0.00	1,123,393,449.25
Totales		10,888,351,563.91	12,048,728,389.50	-1,160,376,825.59

Las variaciones corresponden a:

Aumentos:

- En la cuenta 6515, con relación al 31 diciembre 2021, se debe a e devoluciones de aportaciones indebidas, gastos financieros de ejercicios anteriores, gastos por valores de dudosa recuperación y prestaciones laborales en las instituciones de Seguridad Social específicamente en el INJUPEMP.
- En la cuenta 6519, con relación al 31 diciembre 2021, se debe a la reclasificación del saldo de documentos F01 tipo OPC convertidos a la gestión 2022 correspondiente a fideicomisos pendientes de regularizar por parte del Fideicomitente/Fideicomisario, en cumplimiento al artículo 30 del acuerdo 480-2022 que contiene las Normas para el Cierre Contable del ejercicio fiscal 2022.

Disminuciones:

- En la cuenta 6513 Otros Gastos Corrientes, en la Administración Central, con relación al 31 de diciembre 2021, se ejecutaron menos gastos para el pago de sueldos y gastos de funcionamiento; teniendo mayor incidencia en el Congreso Nacional, el Poder Judicial, la Secretaría de Defensa y el Ministerio Público, la Presidencia de la República ejecutó menos gastos corrientes en la gestión 2022.
- Cuenta 6514 Otros Gastos de Capital disminuyó en la Administración Central con relación al 31 de diciembre 2021, porque el Congreso Nacional ejecutó menos gastos de capital, no se registraron gastos ejecutados por la Cuenta del Milenio para pago de: Servicio de Deuda según Cláusulas cinco del acuerdo de terminación anticipada del Corredor Turístico, aprobado por el Congreso Nacional, en Decreto Legislativo No. 186-2018 y publicado en Diario la Gaceta No. 34831 y pago de compensación por entrega tardía del Canal Seco, referido al capítulo XX cláusula especial de las obligaciones

adicionales del contrato de concesión del proyecto "Corredor Logístico Goascorán - Villa de San Antonio, y Tegucigalpa-San Pedro Sula-Puerto Cortes".

- En la cuenta 6516 Descuentos y Comisiones Otorgadas, disminución en relación con el año 2021, en las Empresas Públicas Financieras Bancarias, en el Banco Central de Honduras y en los Gobiernos Locales específicamente en la Alcaldía Municipal del Distrito Central por las amnistías otorgadas a la población.
- En la cuenta 6517 Gastos para Atención de Desastres o Emergencias: La variación en la cuenta, con relación al 31 de diciembre 2021, es porque la Secretaría de Estado en los Despachos de Gestión de Riesgos disminuyó la ejecución de gastos para la atención de desastres naturales o emergencias.

TEGUCIGALPA M.D.C. 12 DE ABRIL 2023

FIRMA:

NOMBRE:

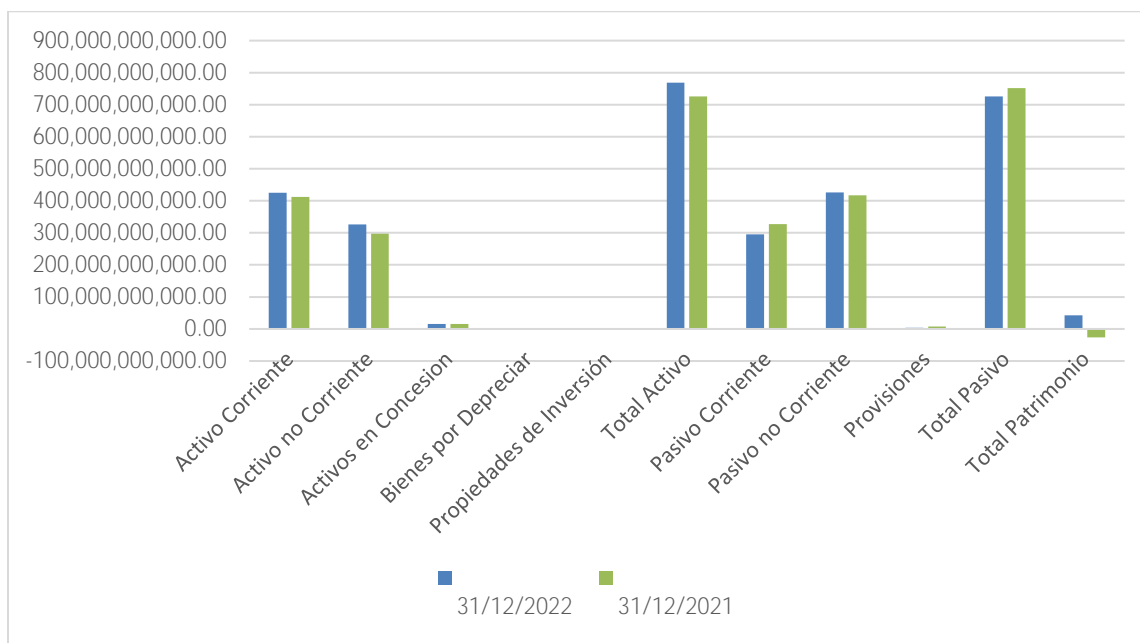
CONTADOR GENERAL DE LA REPÚBLICA

ANÁLISIS FINANCIERO

ANÁLISIS A LOS ESTADOS FINANCIEROS CONSOLIDADOS DEL SECTOR PÚBLICO

AL 31 DE DICIEMBRE DE 2022-2021

Cuenta Contable	31/12/2022	31/12/2021	Variación Relativa
Activo Corriente	425,492,768,725.11	412,306,389,252.88	13,186,379,472.23
Activo no Corriente	326,514,389,895.26	297,428,419,342.50	29,085,970,552.76
Activos en concesión	15,798,909,483.88	15,234,347,461.65	564,562,022.23
Bienes por Depreciar		0.00	0.00
Propiedades de Inversión	957,507,926.86	618,139,815.91	339,368,110.95
Total Activo	768,763,576,031.11	725,587,295,872.94	43,176,280,158.17
Pasivo Corriente	295,534,244,281.79	327,733,158,622.81	-32,198,914,341.02
Pasivo no Corriente	426,573,994,357.88	417,228,768,115.83	9,345,226,242.05
Provisiones	3,575,985,293.41	7,229,159,912.82	-3,653,174,619.41
Total Pasivo	725,684,223,933.08	752,191,086,651.46	-26,506,862,718.38
Total Patrimonio	43,079,352,098.03	-26,603,790,778.52	69,683,142,876.55
Total Pasivo más Patrimonio	768,763,576,031.11	725,587,295,872.94	43,176,280,158.17

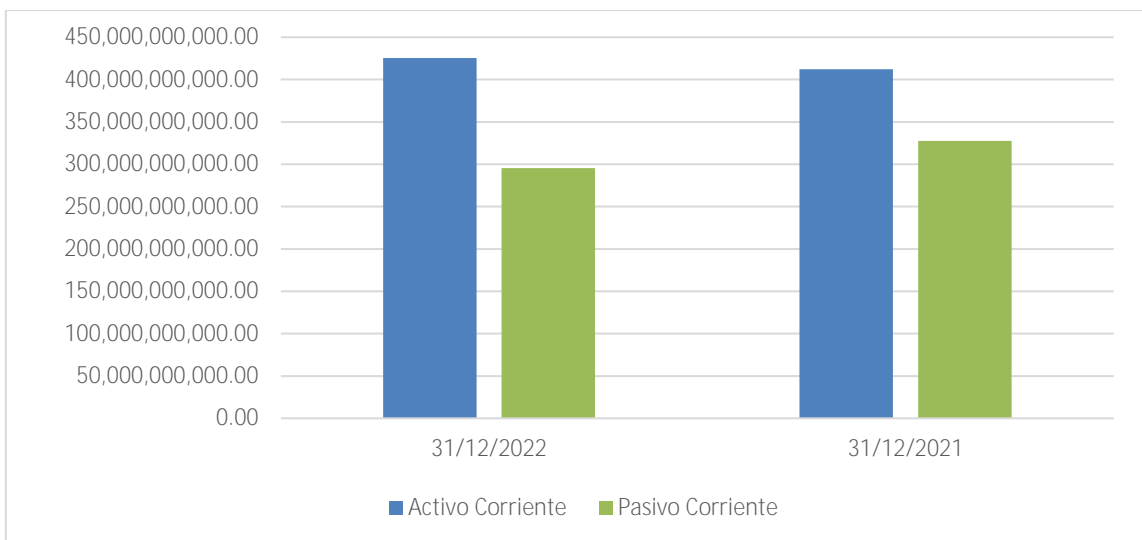


Razón de Liquidez o Circulante

Esta razón financiera mide la habilidad del Gobierno de la República para satisfacer sus obligaciones a Corto Plazo y es una de las más utilizadas.

La razón circulante se calcula dividiendo los activos corrientes entre los pasivos corrientes. Los activos corrientes normalmente incluyen efectivo, valores negociables, cuentas por cobrar e inventarios, los pasivos corrientes se forman de cuentas por pagar, pagarés a corto plazo, vencimientos corrientes de deudas a corto plazo y otros gastos acumulados. La razón circulante indica el grado en el cual los derechos de los acreedores a corto plazo se encuentran cubiertos por los activos que se espera que se conviertan en efectivo en un periodo más o menos igual al del vencimiento de las obligaciones.

Descripción	31/12/2022	31/12/2021
Activo Corriente	425,492,768,725.11	412,306,389,252.88
Pasivo Corriente	295,534,244,281.79	327,733,158,622.81
Veces	1.44	1.26



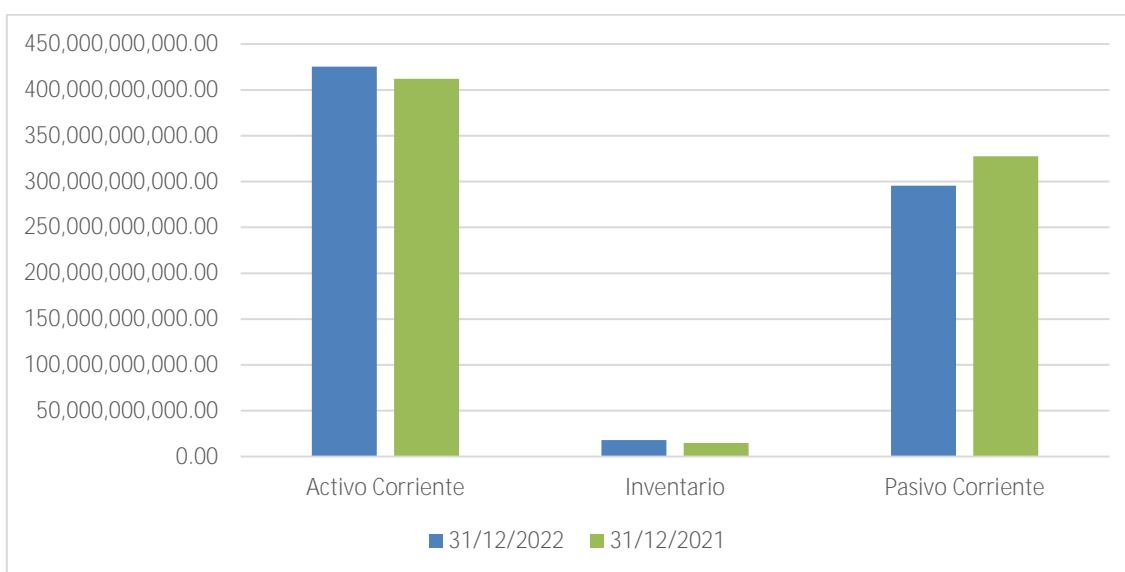
Al 31 de diciembre de 2022 la cobertura de los Activos Corrientes sobre los Pasivos Corrientes es de 1.44 veces, con relación al 31 de diciembre de 2021 que fue de 1.26 veces, mostrando un aumento de 0.18 veces.

Razón de Liquidez, Razón Rápida o Prueba Acida

Esta razón mide la habilidad del Gobierno de la Republica para liquidar sus obligaciones a corto plazo.

A diferencia de la razón anterior, esta excluye los inventarios por ser considerada la parte menos liquida, para de igual forma medir la capacidad de pago de obligaciones a corto plazo.

Descripción	31/12/2022	31/12/2021
Activo Corriente	425,492,768,725.11	412,306,389,252.88
Inventario	18,083,092,451.68	14,833,255,312.97
Pasivo Corriente	295,534,244,281.79	327,733,158,622.81
Veces	1.38	1.21

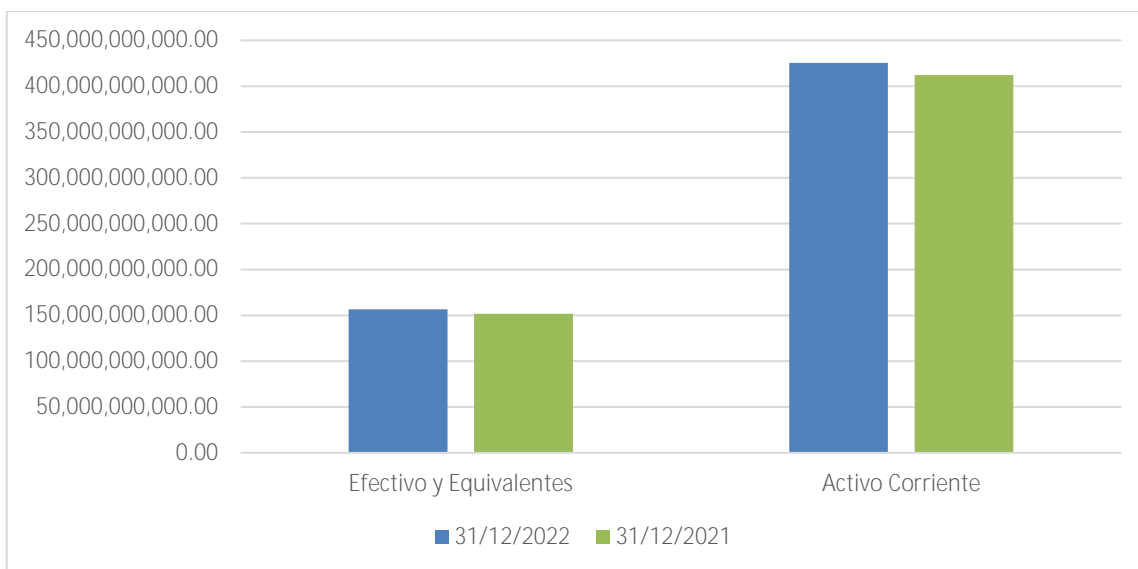


Al 31 de diciembre de 2022 los Activos Corrientes cubren en 1.38 veces a los Pasivos Corrientes, y en relación con el 31 de diciembre de 2021 que fue de 1.21 muestra un aumento de 0.17 veces

Razón de Posición del Efectivo

Es otro índice que mide la liquidez y muestra la relación del efectivo propiamente dicho al activo corriente y proporciona la posición del efectivo.

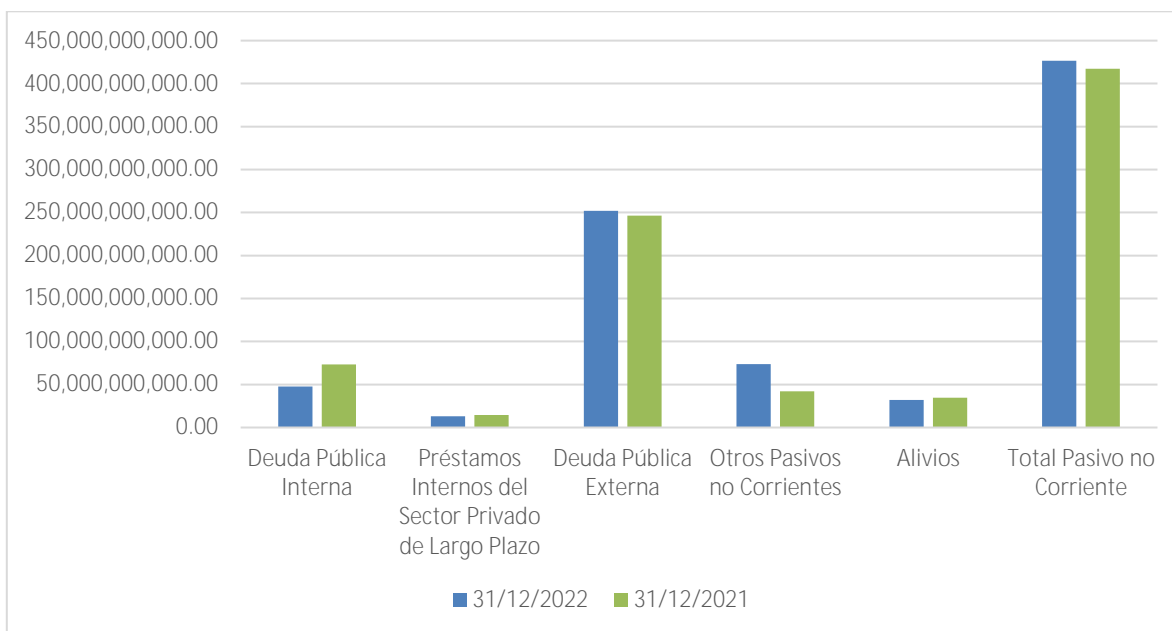
Descripción	31/12/2022	31/12/2021
Efectivo y Equivalentes	156,699,419,979.95	151,740,831,602.59
Activo Corriente	425,492,768,725.11	412,306,389,252.88
Indicador	37%	37%



Al 31 de diciembre de 2022 el efectivo representa el 37% del Activo Corriente, en relación al 31 de diciembre de 2021 que fue del 37%, no mostrando un incremento o una disminución.

Comportamiento del Pasivo No Corriente

Descripción	31/12/2022	31/12/2021	Variación Relativa
Deudas del Largo Plazo	8,045,569,901.87	6,564,156,513.66	1,481,413,388.21
Deuda Pública Interna	47,522,659,879.92	73,257,803,883.58	-25,735,144,003.66
Préstamos Internos del Sector Privado de Largo Plazo	13,080,630,509.25	14,410,877,492.27	-1,330,246,983.02
Deuda Pública Externa	252,051,224,706.94	246,487,587,446.71	5,563,637,260.23
Otros Pasivos no Corrientes	73,816,155,861.40	42,022,790,630.58	31,793,365,230.82
Alivios	32,057,753,498.50	34,485,552,149.03	-2,427,798,650.53
Total Pasivo no Corriente	426,573,994,357.88	417,228,768,115.83	7,863,812,853.84



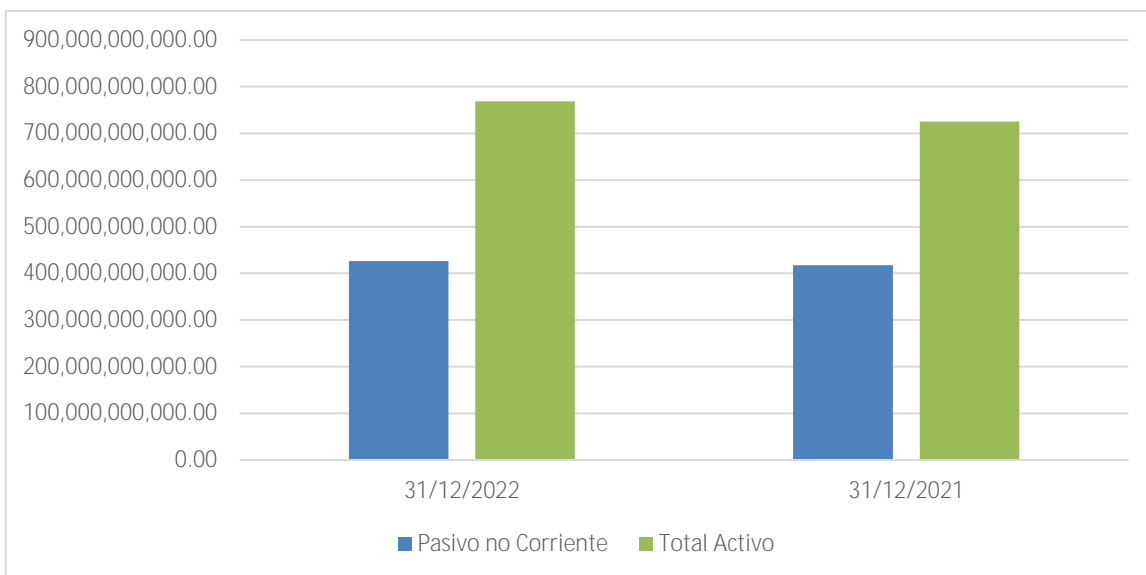
"Durante el ejercicio fiscal 2022 el valor total del pasivo no corriente ascendió a L 426,573,994,357.88, que en comparación con el pasivo no corriente del 2021 que fue L 417,228,768,115.83 significó un aumento de L 7,863,812,853.84

El comportamiento es causado por el aumento considerable de Otros Pasivos no Corrientes, que pasó de L. 42,022,790,630.58 en la gestión 2021 a, L. 73,816,155,861.40 en la gestión 2022, lo cual equivale a un incremento de L. 31,793,365,230.82"

Razón de Deuda a Largo Plazo Sobre los Activos

Esta razón mide la relación porcentual entre el pasivo no corriente y los activos totales, indicando de qué forma se invierte el activo total de Sector Público.

Descripción	31/12/2022	31/12/2021
Pasivo no Corriente	426,573,994,357.88	417,228,768,115.83
Total Activo	768,763,576,031.11	725,587,295,872.94
Indicador	55%	58%



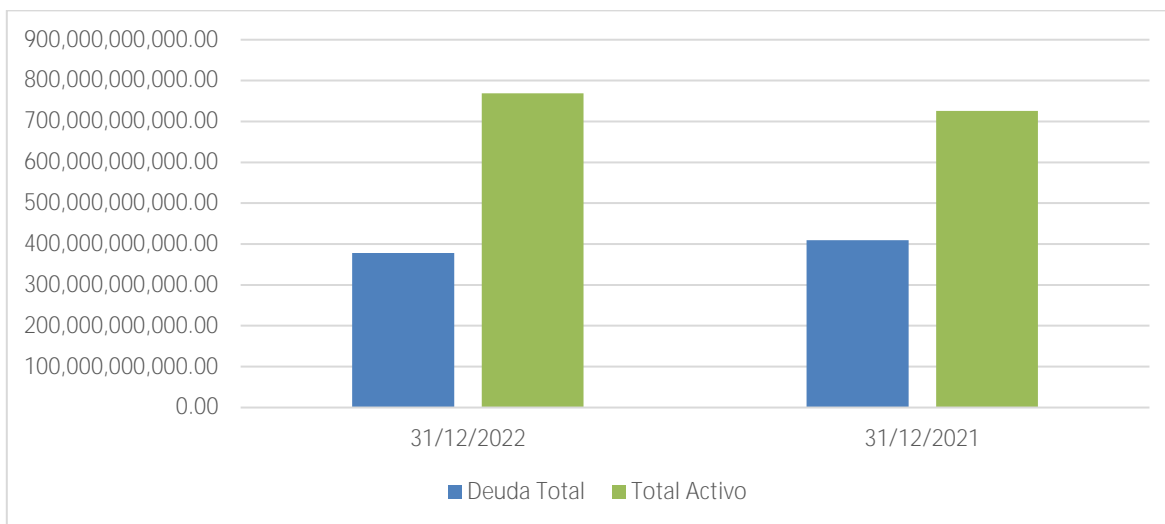
Al 31 de diciembre de 2022 el 55% de los Activos Totales son financiados con el Pasivo no Corriente, con relación al 31 de diciembre de 2021 que fue de 58% el financiamiento, mostrando una disminución de un 3%.

Razón de Apalancamiento, Razón de Endeudamiento público

La razón de apalancamiento mide el grado en el cual el Gobierno de la República ha sido financiado mediante deuda. Para aplicar esta razón financiera se toman en consideración los activos del Estado de Situación Financiera Consolidado del Sector Público.

Representa el porcentaje de fondos de participación de los organismos financiadores (Deuda Pública) ya sea en el corto o largo plazo, en los activos Indica que porcentaje de los activos totales ha sido financiados con recursos de terceros (endeudamiento).

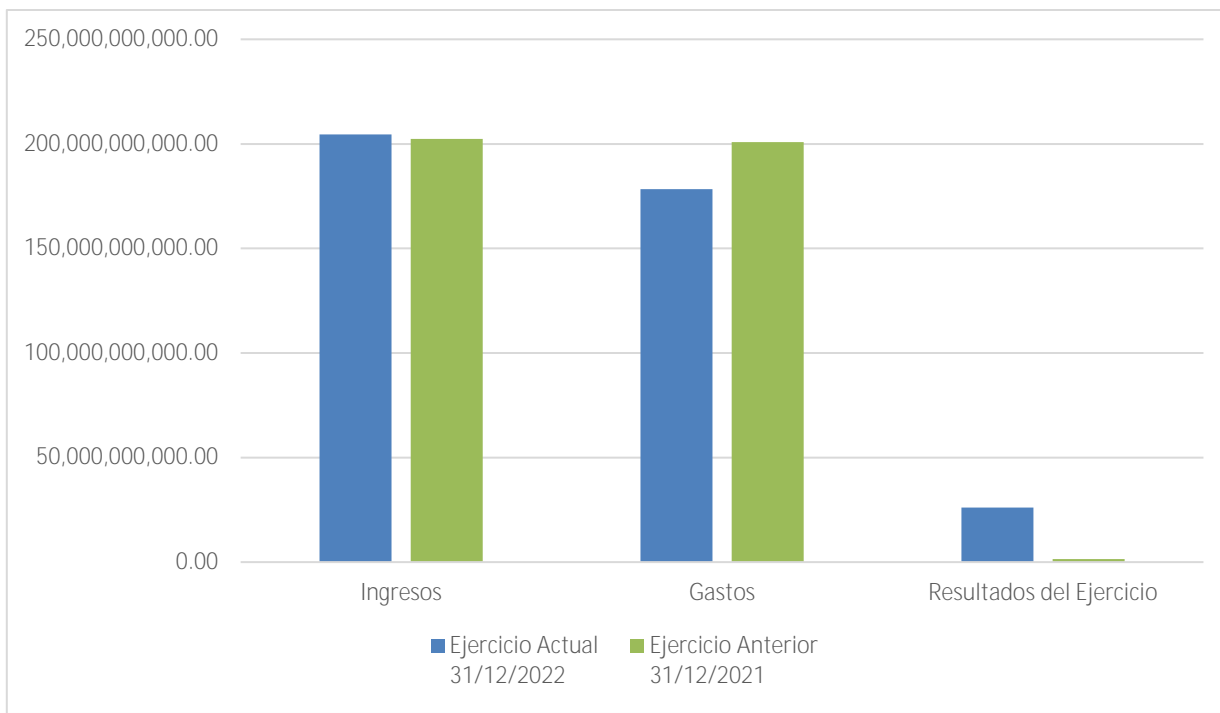
Descripción	31/12/2022	31/12/2021
Deuda Total	378,424,069,927.90	409,202,998,208.47
Total Activo	768,763,576,031.11	725,587,295,872.94
Indicador	49%	56%



Al 31 de diciembre de 2022 el 49% de los Activos fue financiado con endeudamiento público, con relación al 31 de diciembre de 2021 que fue de 56%, el financiamiento muestra una disminución de un 7 %.

República de Honduras
 Estado de Rendimiento Financiero Consolidado del Sector Publico
 Al 31 de diciembre de 2022-2021

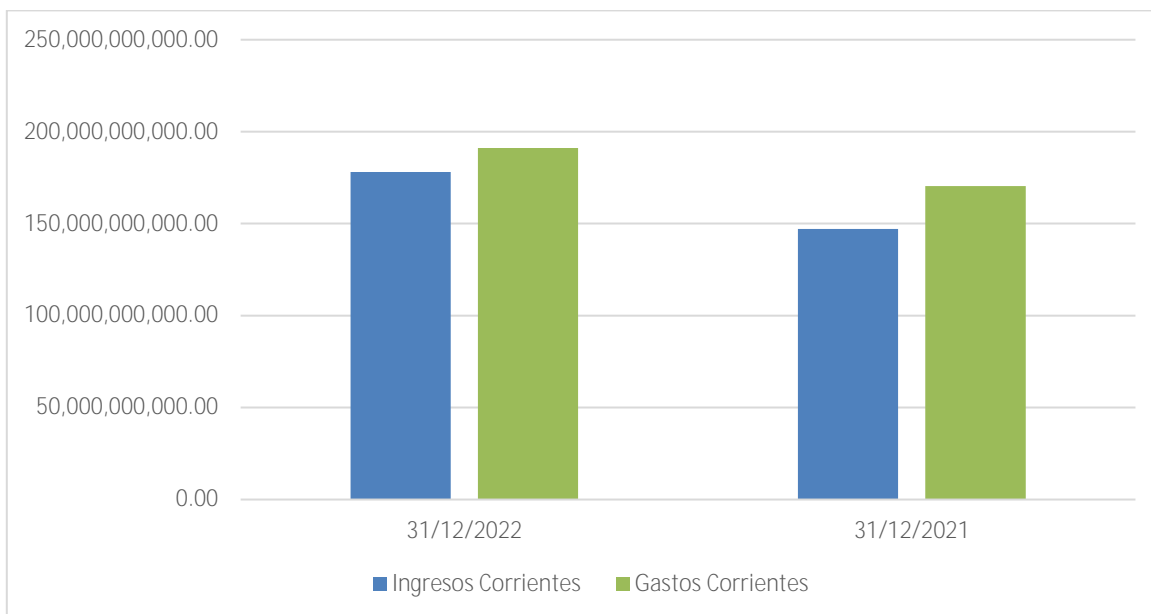
Cuenta Contable	Ejercicio Actual 31/12/2022	Ejercicio Anterior 31/12/2021	Variación Relativa
Ingresos	204,535,119,448.57	202,393,956,418.48	2,141,163,030.09
Gastos	178,369,966,324.85	200,903,612,655.33	-22,533,646,330.48
Resultados del Ejercicio	26,165,153,123.72	1,490,343,763.15	24,674,809,360.57



Financiación del Gasto

Este indicador relaciona los ingresos corrientes con los gastos corrientes e informa en qué medida los gastos se financiaron con ingresos corrientes o con deuda.

Descripción	31/12/2022	31/12/2021
Ingresos Corrientes	178,146,714,929.79	147,085,442,974.82
Gastos Corrientes	191,145,877,416.42	170,496,457,128.81
Indicador	107.30%	115.92%

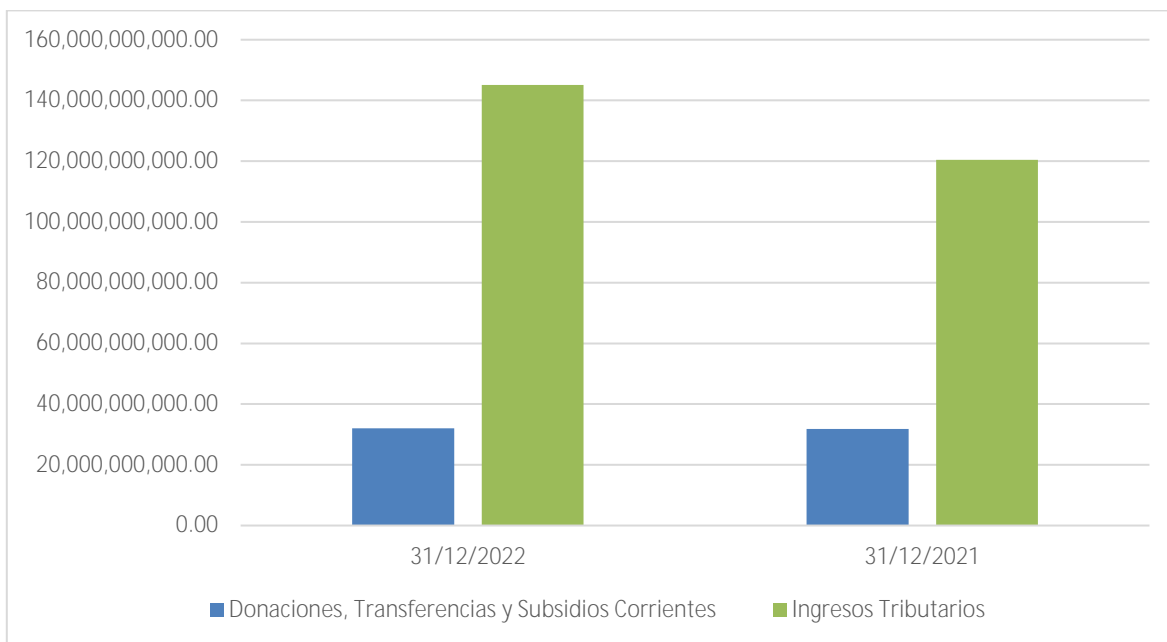


Del 01 de enero al 31 de diciembre de 2022, del 100% de los Ingresos Corrientes, el 107.30% fue para cubrir Gastos Corrientes, en relación al porcentaje que se cubrió de los ingresos del 01 de enero al 31 de diciembre de 2021 que fue de 115.92 %, mostrando una disminución en el indicador en un -8.62%

Redistribución del Gasto


El indicador de redistribución del gasto relaciona las Donaciones, Transferencias y Subsidios Corrientes con los Ingresos Tributarios e informa en qué medida los impuestos pagados por los contribuyentes se destinan a satisfacer las necesidades públicas, sin que exista una contraprestación de bienes, servicios o derechos a favor de quien transfiere los recursos.

Descripción	31/12/2022	31/12/2021
Donaciones, Transferencias y Subsidios Corrientes	32,027,321,915.51	31,805,398,255.01
Ingresos Tributarios	145,071,697,496.10	120,480,571,872.55
Indicador	22.08%	26.40%



Del 01 de enero al 31 de diciembre de 2022, del 100% de los Ingresos Tributarios, el 22.08% se destinaron a Donaciones, Transferencias y Subsidios, en relación con el porcentaje que se destinó de los ingresos del 01 de enero al 31 de diciembre de 2021, que fue de 26.40% mostrando una disminución en el indicador en un -4.32%.

TEGUCIGALPA M.D.C, 12 DE ABRIL DEL 2023

FIRMA: 

NOMBRE:

CONTADOR GENERAL DE LA REPÚBLICA

CAPÍTULO III.
ESTADOS FINANCIEROS DE LA
ADMINISTRACIÓN CENTRAL

ESTADO DE SITUACIÓN FINANCIERA



Secretaría de Finanzas

REPÚBLICA DE HONDURAS
ADMINISTRACIÓN CENTRAL
ESTADO DE SITUACIÓN FINANCIERA
AL 31 DE DICIEMBRE DEL 2022 - 2021



(Valores en Lempiras)

Cuenta Contable	Ejercicio Actual 31/12/2022	Ejercicio Anterior 31/12/2021	Nota
1 ACTIVO			
11 Activo Corriente			
111 Efectivo y Equivalentes	42,467,721,173.08	12,202,829,337.86	1
1112 Bancos	42,467,721,173.08	12,202,829,337.86	1
112 Inversiones Financieras Corrientes	368,843,500.00	368,843,500.00	2
1123 Préstamos al Sector Privado de Corto Plazo	368,843,500.00	368,843,500.00	2
113 Cuentas a Cobrar Corrientes	10,111,835,736.71	8,156,090,959.29	3
1131 Cuentas a Cobrar Corrientes	9,769,905,725.81	7,858,206,168.30	3
1133 Documentos y Efectos por Cobrar	62,378,101.98	18,332,882.07	4
1135 Anticipos a Instituciones	119,028,890.81	119,028,890.81	5
1136 Otros Anticipos	100,252,820.17	100,252,820.17	6
1137 Deudores por Avalés	59,797,872.68	59,797,872.68	7
1138 Garantías	472,325.26	472,325.26	8
114 Fondos en Fideicomiso	33,595,210,879.55	36,810,771,434.71	9
1141 Fondos en Fideicomiso	33,595,210,879.55	36,810,771,434.71	9
115 Inventarios	14,429,857,733.71	10,615,480,138.35	10
1151 Bienes Inventariables	11,613,043,884.46	7,789,698,839.20	10
1153 Valores y Documentos	2,816,813,849.25	2,825,781,299.15	11
117 Fondos por Reintegrar	170,000,000.00	170,000,000.00	12
1171 Fondos por Reintegrar	170,000,000.00	170,000,000.00	12
Total Activo Corriente	101,143,469,023.05	68,324,015,370.21	
12 Activo no Corriente			
121 Inversiones Financieras no Corrientes	152,925,284,290.66	147,394,968,172.49	13
1211 Títulos y Valores a Largo Plazo	5,381,678,731.95	4,764,486,339.57	13
1212 Patrimonio Neto de Instituciones Descentralizadas y Empresas Públicas	104,833,152,117.16	100,554,350,822.57	14
1214 Préstamos al Sector Privado de Largo Plazo	2,142,031,656.36	2,086,917,451.77	15
1215 Préstamos a Instituciones del Sector Público de Largo Plazo	40,568,421,785.19	39,989,213,558.58	16
122 Otros Fondos	66,182,128.37	194,124,511.36	17
1221 Fondos de Conversión de Deuda	66,182,128.37	194,124,511.36	17
123 Propiedad, Planta y Equipo No Concesionada	4,475,175,989.69	3,999,451,868.37	18
1231 Tierras y Terrenos	2,363,265,288.09	2,347,251,488.09	18
1232 Edificios	1,633,836,387.79	1,177,364,386.47	19
1233 Viviendas para el Personal	10,914,189.04	10,914,189.04	20
1235 Instalaciones	443,426,835.65	440,188,515.65	21
1238 Viviendas Populares	23,733,289.12	23,733,289.12	22
124 Maquinaria y Equipo	27,857,674,234.23	26,907,095,796.94	23
1241 Equipos de Oficina	1,980,995,016.82	1,913,760,614.92	23
1242 Equipos Médicos y Sanitarios	4,485,227,953.14	4,384,220,977.03	24
1243 Equipos Educativos y Recreativos	1,780,178,126.90	1,696,810,904.96	25
1244 Equipos de Transporte	7,093,513,325.88	6,912,553,422.15	26
1245 Equipos de Producción	2,001,312,605.45	1,986,091,913.10	27
1246 Equipos de Comunicaciones	2,141,900,584.03	2,088,682,881.94	28
1247 Equipos de Informática	5,092,105,474.12	4,850,008,927.08	29
1248 Equipo de Seguridad	1,259,606,445.06	1,179,969,339.24	30
1249 Equipo de Uso Militar no Bélico	2,022,834,702.83	1,894,996,816.52	31
125 Activos Biológicos	1,880,000.00	1,880,000.00	32
1251 Activos Biológicos	1,880,000.00	1,880,000.00	32
126 Otros Bienes	1,408,711,204.13	1,380,651,209.44	33
1261 Equipo de Hogar /Alojamiento	1,270,046,320.96	1,244,120,321.26	33
1262 Libros, Revistas y Otros Coleccionables	36,116,582.78	35,912,902.28	34
1265 Herramientas Mayores	96,288,221.92	95,019,174.13	35
1266 Equipo para Laboratorio No Médico	6,260,078.47	5,598,811.77	36
127 Bienes de Dominio Público	17,832,226,153.53	16,414,687,494.91	37
1271 Aeropuertos	33,911,336.88	33,911,336.88	37
1272 Obras Urbanísticas	1,706,848,440.25	1,706,848,440.25	38
1273 Obras Hidráulicas	384,680,137.96	384,680,137.96	39
1274 Carreteras, Calles y Puentes	15,706,786,238.44	14,289,247,579.82	40
128 Construcciones	113,958,642,018.36	110,717,054,887.94	41
1281 Construcciones y Mejoras en Bienes de Dominio Privado	34,442,755,476.07	33,254,703,708.30	41
1282 Construcciones y Mejoras de Bienes de Dominio Público	79,515,886,542.29	77,462,351,179.64	42
129 Activos Intangibles	3,304,606,688.00	2,902,278,154.09	43
1291 Activos Intangibles	3,304,606,688.00	2,902,278,154.09	43
Total Activo no Corriente	321,830,382,706.97	309,912,192,095.54	



Secretaría de Finanzas

REPÚBLICA DE HONDURAS
ADMINISTRACIÓN CENTRAL
ESTADO DE SITUACIÓN FINANCIERA
AL 31 DE DICIEMBRE DEL 2022 - 2021



(Valores en Lempiras)

Cuenta Contable	Ejercicio Actual 31/12/2022	Ejercicio Anterior 31/12/2021	Nota
13 Activos en Concesión			
131 Propiedad, Planta y Equipo en Concesión	12,000.00	12,000.00	
1311 Tierras y Terrenos en Concesión	12,000.00	12,000.00	44
135 Bienes de Dominio Público en Concesión	6,836,499,241.88	6,826,074,746.75	
1351 Aeropuertos en Concesión	1,512,999,743.61	1,512,999,743.61	45
1354 Carreteras, Calles y Puentes en Concesión	5,323,499,498.27	5,313,075,003.14	46
137 Construcciones en Concesión	8,806,768,392.77	8,407,991,789.70	
1371 Construcciones en Concesión	8,806,768,392.77	8,407,991,789.70	47
Total Activos en Concesión	<u>15,643,279,634.65</u>	<u>15,234,078,536.45</u>	
TOTAL ACTIVO	438,617,131,364.67	393,470,286,002.20	
2 PASIVO			
21 Pasivo Corriente			
211 Cuentas por Pagar	9,540,510,731.81	14,619,730,776.98	
2111 Cuentas por Pagar	1,398,080,296.04	3,537,370,656.82	48
2112 Remuneraciones por Pagar	1,378,547,004.66	1,159,789,100.69	49
2113 Aportes y Retenciones por Pagar	1,919,100,041.44	3,637,146,718.10	50
2114 Cargas Fiscales	15,354,347.87	70,445,886.39	51
2115 Donaciones, Transferencias y Subsidios por Pagar	1,841,873,505.71	3,248,258,086.37	52
2116 Deuda Pública Interna por Pagar	19,058,430.24	5,987,064.86	53
2117 Deuda Pública Externa por Pagar	0.00	891,227.62	54
2118 Devoluciones por Pagar	2,952,301,552.36	2,824,921,913.20	55
2119 Otras Cuentas por Pagar	16,195,553.49	134,920,122.93	56
213 Fondos de Terceros	7,368,938,724.72	1,943,289,206.09	
2131 Fondos de Terceros en Custodia y Garantía	7,368,938,724.72	1,943,289,206.09	57
214 Cuentas por Pagar Ejercicios Anteriores	2,052,186,636.83	1,617,921,205.05	
2141 Cuentas por Pagar Ejercicios Anteriores	569,195,225.06	343,950,896.24	58
2142 Sueldos por Pagar de Ejercicios Anteriores	51,318,506.00	50,585,136.85	59
2143 Contribuciones y Deducciones por Pagar de Ejercicios Anteriores	108,441,451.40	123,389,577.46	60
2144 Cargas Fiscales por Pagar de Ejercicios Anteriores	9,196,980.07	3,574,576.49	61
2145 Transferencias y Subsidios por Pagar de Ejercicios Anteriores	545,082,775.24	397,663,424.55	62
2147 Deuda Pública Interna por Pagar de Ejercicios Anteriores	1,393.88	1,393.88	63
2148 Deuda Pública Externa por Pagar de Ejercicios Anteriores	891,227.62	0.00	64
2149 Prestamos y Títulos por Pagar de Ejercicios Anteriores	768,059,077.56	698,756,199.58	65
215 Fondos por Reintegrar	15,000,000.00	15,000,000.00	
2151 Fondos por Reintegrar	15,000,000.00	15,000,000.00	66
216 Fondos en Fideicomiso por Pagar	0.00	286,895,654.15	
2161 Fondos en Fideicomiso por Pagar	0.00	286,895,654.15	67
217 Otros Pasivos Corrientes	0.00	17,304,004.77	
2171 Otros Pasivos Corrientes	0.00	17,304,004.77	68
218 Fideicomiso por Pagar de Ejercicios Anteriores	705,216,066.92	718,095,404.51	
2181 Fideicomiso por Pagar de Ejercicios Anteriores	705,216,066.92	718,095,404.51	69
Total Pasivo Corriente	<u>19,681,852,160.28</u>	<u>19,218,236,251.55</u>	
22 Pasivo no Corriente			
221 Deudas de Largo Plazo	6,044,524,226.77	5,645,747,623.57	
2211 Deudas de Largo Plazo	6,044,524,226.77	5,645,747,623.57	70
222 Endeudamiento de Largo Plazo	415,457,301,067.15	384,218,068,886.48	
2221 Deuda Pública Interna	152,622,828,251.48	164,142,791,807.72	71
2222 Préstamos Internos del Sector Privado de Largo Plazo	3,131,400,471.71	2,637,942,248.94	72
2223 Préstamos Internos del Sector Público de Largo Plazo	46,435,468,017.44	15,597,142,663.67	73
2224 Deuda Pública Externa	213,267,604,326.52	201,840,192,166.15	74
223 Otros Pasivos no Corrientes	4,863,268,233.82	5,109,144,290.65	
2231 Otros Pasivos no Corrientes	4,863,268,233.82	5,109,144,290.65	75
226 Alivios	32,057,753,498.50	34,485,552,149.03	
2261 Alivios	32,057,753,498.50	34,485,552,149.03	76
Total Pasivo no Corriente	<u>458,422,847,026.24</u>	<u>429,458,512,949.73</u>	
23 Provisiones			
231 Provisiones para Pasivos	363,588,092.30	363,588,092.30	
2314 Provisión Fideicomisos	363,588,092.30	363,588,092.30	77
Total Provisiones	<u>363,588,092.30</u>	<u>363,588,092.30</u>	
TOTAL PASIVO	478,468,287,278.82	449,040,337,293.58	



Secretaría de Finanzas

REPÚBLICA DE HONDURAS
ADMINISTRACIÓN CENTRAL
ESTADO DE SITUACIÓN FINANCIERA
AL 31 DE DICIEMBRE DEL 2022 - 2021



(Valores en Lempiras)

Cuenta Contable	Ejercicio Actual 31/12/2022	Ejercicio Anterior 31/12/2021	Nota
3 PATRIMONIO			
31 Hacienda Pública			
311 Capital	104,711,411,833.72	100,432,610,539.13	78
3111 Capital	104,711,411,833.72	100,432,610,539.13	78
312 Reservas	270,117,224.84	269,514,877.69	79
3122 Reservas Fideicomisos	270,117,224.84	269,514,877.69	79
314 Resultados	(144,832,684,972.71)	(156,272,176,708.20)	
3141 Resultados Acumulados de Ejercicios Anteriores	(156,338,154,058.73)	(148,669,271,380.15)	80
3142 Resultados del Ejercicio	11,505,469,086.02	(7,602,905,328.05)	81
Total Hacienda Pública	<u>(39,851,155,914.15)</u>	<u>(55,570,051,291.38)</u>	
TOTAL PATRIMONIO	<u>(39,851,155,914.15)</u>	<u>(55,570,051,291.38)</u>	
TOTAL PASIVO Y PATRIMONIO	438,617,131,364.67	393,470,286,002.20	

TEGUCIGALPA M.D.C., 22 DE MARZO DEL 2023

FIRMA:

NOMBRE:

CONTADOR GENERAL DE LA REPÚBLICA

ESTADO DE RENDIMIENTO FINANCIERO


(Valores en Lempiras)

Cuenta Contable	Ejercicio Actual 31/12/2022	Ejercicio Anterior 31/12/2021	Nota
5 INGRESOS			
51 Ingresos Tributarios			
511 Impuestos Directos	138,412,610,895.63	115,269,620,537.34	
5111 Impuestos sobre la Renta	48,277,684,981.35	35,201,170,794.85	82
5112 Impuestos sobre la Propiedad	823,002,331.98	585,579,414.48	83
5114 Impuestos sobre la Riqueza Neta	438,597,452.79	469,088,071.97	84
5115 Impuestos sobre la Producción, Consumo y Ventas	72,731,243,615.83	69,312,055,044.31	85
5116 Impuestos de Servicios y Actividades Específicas	7,368,363,556.21	4,194,183,108.72	86
5117 Impuestos a las Importaciones	6,500,660,064.28	5,287,789,902.41	87
5119 Impuestos por Clasificar	2,273,058,893.19	219,754,200.60	88
Total Ingresos Tributarios	138,412,610,895.63	115,269,620,537.34	
52 Ingresos no Tributarios			
521 Impuestos Indirectos	5,618,395,515.03	4,300,075,569.06	
5211 Tasas	2,185,636,558.95	1,707,009,350.79	89
5212 Derechos	1,403,026,722.83	1,135,643,382.50	90
5213 Cánones y Regalías	782,465,005.82	605,295,904.34	91
5214 Multas	856,624,443.73	501,508,435.39	92
5216 Otros no Tributarios	390,642,783.70	350,618,496.04	93
Total Ingresos no Tributarios	5,618,395,515.03	4,300,075,569.06	
53 Ingresos de Operación			
531 Ingresos por Ventas	36,422,551.05	59,605,322.62	94
5311 Venta de Bienes			
532 Venta de Servicios	499,571,461.29	572,319,044.87	95
5321 Venta de Servicios			
534 Ingresos Financieros	1,227,384.75	1,649,270.29	96
5342 Comisiones			
Total Ingresos de Operación	537,221,397.09	633,573,637.78	
54 Ingresos de No Operación			
541 Intereses	1,594,844,835.56	3,981,771,209.61	
5411 Intereses por Préstamos	1,170,369,974.05	3,274,910,580.54	97
5412 Intereses por Depósitos	10,875,739.51	0.00	98
5413 Intereses por Títulos y Valores	413,599,122.00	706,860,629.07	99
542 Alquileres	14,727,990.22	17,228,754.27	100
5421 Alquileres			
544 Ingresos Varios de No Operación	4,001,351.04	19,284,542.49	101
5441 Ingresos Varios de No Operación			
Total Ingresos de no Operación	1,613,574,176.82	4,018,284,506.37	
55 Donaciones y Transferencias			
551 Donaciones Corrientes	31,546,342.75	162,285,951.40	
5511 Donaciones Corrientes del Sector Público	0.00	201,218.95	102
5512 Donaciones Corrientes del Sector Externo	30,955,571.02	160,984,287.45	103
5513 Donaciones Corrientes del Sector Privado	590,771.73	1,100,445.00	104
552 Donaciones de Capital	2,993,260,444.59	3,666,865,474.24	
5521 Donaciones de Capital Recibidas del Sector Público	1,853,439.21	0.00	105
5522 Donaciones de Capital Recibidas del Sector Externo	2,991,407,005.38	3,663,940,320.48	106
5523 Donaciones de Capital Recibidas del Sector Privado	0.00	2,925,153.76	107
553 Transferencias Corrientes	1,362,871,071.36	695,123,099.62	
5531 Transferencias Corrientes del Sector Público	1,294,694,899.24	576,846,484.09	108
5533 Transferencias Corrientes del Sector Privado	68,176,172.12	118,276,615.53	109
554 Transferencias de Capital	76,047,646.18	126,123,668.65	
5542 Transferencias de Capital Recibidas del Sector Externo	76,047,646.18	126,123,668.65	110
Total Donaciones y Transferencias	4,463,725,504.88	4,650,398,193.91	
56 Otros Ingresos			
561 Otros Ingresos	5,116,237,105.35	6,387,558,618.44	
5611 Ganancias	5,114,836,366.88	6,300,180,637.76	111
5612 Ingresos Varios	1,400,738.47	87,377,980.68	112
Total Otros Ingresos	5,116,237,105.35	6,387,558,618.44	
57 Ingresos de Inversión			
571 Ingresos de Actividades de Inversión	271,888,837.64	1,376,601,673.61	
5711 Dividendos y Beneficios por Inversiones	0.00	1,000,000,000.00	113
5713 Ingresos Por Proyectos Concesionados	271,888,837.64	376,601,673.61	114
Total Ingresos de Inversión	271,888,837.64	1,376,601,673.61	
TOTAL INGRESOS	156,033,653,432.44	136,636,112,736.51	

Cuenta Contable		Ejercicio Actual 31/12/2022	Ejercicio Anterior 31/12/2021	Nota
6	GASTOS			
61	Gastos de Consumo			
611	Servicios Personales	62,202,645,947.27	58,822,287,977.64	
6111	Remuneraciones	62,202,645,947.27	58,822,287,977.64	115
612	Servicios no Personales	8,185,925,210.25	10,536,607,117.91	
6121	Servicios Básicos	1,213,323,792.36	985,363,838.93	116
6122	Alquileres y Derechos	948,718,936.42	747,403,520.32	117
6123	Mantenimiento y Reparación de Bienes	226,993,840.91	871,774,723.10	118
6124	Mantenimiento y Reparación de Maquinaria y Equipo	226,048,393.83	267,309,954.56	119
6125	Servicios Técnicos y Profesionales	2,695,816,715.36	4,419,470,289.61	120
6126	Servicios Comerciales y Financieros	897,058,542.39	1,577,416,151.85	121
6127	Pasajes, Viáticos y otros Gastos de Viaje	331,486,610.25	359,116,635.29	122
6128	Impuestos, Derechos, Tasas, Gastos Judiciales y Premios	1,466,116,460.47	969,762,495.30	123
6129	Otros Servicios no Personales	180,361,918.26	338,989,508.95	124
613	Materiales y Suministros	3,069,269,167.90	2,296,140,519.06	
6131	Materiales y Suministros	2,999,769,663.98	2,232,117,423.60	125
6132	Materiales y Suministros Diversos	69,499,503.92	64,023,095.46	126
615	Gasto por Depreciación, Amortización y Agotamiento de Activos No Concesionados	0.00	72,270.00	
6152	Gasto por Depreciación Maquinaria y Equipo	0.00	72,270.00	127
616	Deterioro	602,347.15	62,758,473.04	
6167	Deterioro de Inversiones	602,347.15	62,758,473.04	128
617	Pérdidas Contingenciales	4,006,473,713.22	2,620,813,775.08	
6171	Pérdidas	4,006,473,713.22	2,620,813,775.08	129
619	Baja de Activos	13,440,258.51	27,655,847.58	
6191	Baja de Activos	13,440,258.51	27,655,847.58	130
	Total Gastos de Consumo	77,478,356,644.30	74,366,335,980.31	
62	Gastos Financieros de Corto Plazo			
621	Gastos Financieros de Corto Plazo	0.00	134,486,267.46	
6212	Pérdidas en Venta de Títulos y valores	0.00	90,797,543.46	131
6213	Descuento en Venta de Bonos	0.00	43,688,724.00	132
622	Intereses de Préstamos Interno de Corto Plazo	79,487,513.16	348,743,262.48	
6221	Intereses de Préstamos del Sector Privado de Corto Plazo	79,487,513.16	348,743,262.48	133
	Total Gastos Financieros de Corto Plazo	79,487,513.16	483,229,529.94	
63	Gastos Financieros de Largo Plazo			
631	Intereses por Títulos y Valores de Largo Plazo	14,407,518,181.89	14,100,155,275.17	
6311	Intereses por Títulos y Valores de Largo Plazo	14,407,518,181.89	14,100,155,275.17	134
632	Intereses de Préstamos Internos de Largo Plazo	8,003,165,255.65	7,230,280,749.06	
6321	Intereses de Préstamos del Sector Privado de Largo Plazo	56,924,437.07	22,759,669.90	135
6322	Intereses de Préstamos del Sector Público de Largo Plazo	531,380,358.50	79,772,990.24	136
6323	Comisiones y Gastos de Endeudamiento Público de Largo Plazo	807,269,784.72	816,513,404.90	137
6325	Intereses, Comisiones y Otros Gastos de Deuda Pública Externa de Largo Plazo	6,607,590,675.36	6,311,234,684.02	138
	Total Gastos Financieros de Largo Plazo	22,410,683,437.54	21,330,436,024.23	
64	Donaciones, Transferencias y Subsidios			
641	Donaciones Corrientes	663,479.26	63,732,409.71	
6411	Donaciones Corrientes al Sector Público	0.00	63,732,409.71	139
6412	Donaciones Corrientes al Sector Externo	663,479.26	0.00	140
642	Donaciones de Capital	0.00	395,646.40	
6421	Donaciones de Capital al Sector Público	0.00	395,646.40	141
643	Transferencias Corrientes	19,872,486,514.84	23,564,843,511.78	
6431	Transferencias Corrientes al Sector Público	14,028,903,846.97	12,782,571,668.44	142
6432	Transferencias Corrientes al Sector Externo	499,294,714.81	572,037,775.17	143
6433	Transferencias Corrientes al Sector Privado	5,344,287,953.06	10,210,234,068.17	144
644	Transferencias de Capital	10,436,221,925.41	12,121,502,395.36	
6441	Transferencias de Capital al Sector Público	9,918,274,768.44	8,983,303,537.99	145
6443	Transferencias de Capital al Sector Privado	517,947,156.97	3,138,198,857.37	146
645	Subsidios Corrientes	4,453,044,181.49	1,150,362,387.51	
6451	Subsidios Corrientes al Sector Público	3,006,750,860.64	83,315,744.00	147
6452	Subsidios Corrientes al Sector Privado	1,446,293,320.85	1,067,046,643.51	148
646	Subsidios de Capital	65,235,913.70	122,856,670.65	
6461	Subsidios de Capital al Sector Público	65,235,913.70	70,069,194.65	149
6462	Subsidios de Capital al Sector Privado	0.00	52,787,476.00	150
	Total Donaciones, Transferencias y Subsidios	34,827,652,014.70	37,023,693,021.41	

Cuenta Contable	Ejercicio Actual 31/12/2022	Ejercicio Anterior 31/12/2021	Nota
65 Otros Gastos			
651 Otros Gastos	9,732,004,736.72	11,035,323,508.67	
6513 Otros Gastos Corrientes	7,153,962,100.47	8,747,669,020.00	151
6514 Otros Gastos de Capital	1,303,776,790.00	2,126,826,588.73	152
6517 Gastos para Atención de Desastres o Emergencias	150,872,397.00	160,827,899.94	153
6519 Otros Gastos	1,123,393,449.25	0.00	154
Total Otros Gastos	9,732,004,736.72	11,035,323,508.67	
TOTAL GASTOS	144,528,184,346.42	144,239,018,064.56	
7 Cuentas de Cierre			
71 Cuentas de Cierre			
711 Cuentas de Cierre	11,505,469,086.02	(7,602,905,328.05)	
711 Cuentas de Cierre	11,505,469,086.02	(7,602,905,328.05)	
Total Cuentas de Cierre	11,505,469,086.02	(7,602,905,328.05)	
TOTAL CUENTAS DE CIERRE	11,505,469,086.02	(7,602,905,328.05)	
3142 Resultados del Ejercicio	11,505,469,086.02	(7,602,905,328.05)	

TEGUCIGALPA M.D.C., 22 DE MARZO DEL 2023

FIRMA: 

NOMBRE:

CONTADOR GENERAL DE LA REPÚBLICA

ÍNDICE

I. ESTADOS FINANCIEROS CONSOLIDADOS DE LAS INSTITUCIONES DESCENTRALIZADAS	2
– ESTADO DE SITUACIÓN FINANCIERA	3
– ESTADO DE RENDIMIENTO FINANCIERO	6
– INSTITUTO NACIONAL AGRARIO (INA)	8
– INSTITUTO HONDUREÑO DE TURISMO (IHT)	16
– INSTITUTO NACIONAL DE FORMACIÓN PROFESIONAL (INFOP)	23
– INSTITUTO DE CRÉDITO EDUCATIVO (EDUCREDITO)	30
– INSTITUTO HONDUREÑO DE ANTROPOLOGÍA E HISTORIA (IHAH)	35
– CONSEJO NACIONAL SUPERIOR DE COOPERATIVAS (CONSUCOOP)	40
– INSTITUTO HONDUREÑO PARA LA PREVENCIÓN DEL ALCOHOLISMO, DROGADICCIÓN Y FARMACODEPENDENCIA (IHADFA)	47
– PATRONATO NACIONAL DE LA INFANCIA (PANI)	52
– INSTITUTO NACIONAL DE ESTADÍSTICA (INE)	59
– COMITÉ NACIONAL DE PREVENCIÓN CONTRA LA TORTURA, TRATOS CRUELES, INHUMANOS O DEGRADANTES (CONAPREV)	64
– CONFEDERACIÓN DEPORTIVA AUTÓNOMA DE HONDURAS (CONDEPAH)	69

CAPÍTULO IV.
ESTADOS FINANCIEROS
CONSOLIDADOS DE LAS
INSTITUCIONES
DESCENTRALIZADAS

ESTADO DE SITUACIÓN FINANCIERA

ESTADO DE SITUACION FINANCIERA CONSOLIDADO
INSTITUCIONES DE CENTRALIZADAS
AL 31 DE DICIEMBRE DEL 2022
(Valores en lempiras)

Cta	Descripción	INA	IHT	INOP	EDUCREDITO	IAH	CONSUOCOOP	IAHDA	PAH	CONAPO	CONDEPAH	INAH	INE	CDPC	CONAPREV	HCETI	TOTAL CONSOLIDADO
1	ACTIVO																
11	Activo Corriente																
111	Efectivo y Equivalentes	102,385,599.56	568,365,229.96	851,686,866.94	6,650,952.86	20,280,426.97	59,764,740.40	2,848,762.98	270,085,933.16	0.00	47,643,832.84	0.00	83,908,812.83	0.00	153,451.72	0.00	2,013,774,610.22
1111	Caja	2,925,355.14	0.00	0.00	0.00	6,399,761.85	0.00	0.00	133,142.10	0.00	15,000.00	0.00	0.00	0.00	100,000.00	0.00	9,573,259.09
1112	Bancos	99,660,244.42	568,365,229.96	851,686,866.94	6,650,952.86	13,880,665.12	59,764,740.40	2,848,762.98	269,952,791.06	0.00	47,628,832.84	0.00	83,908,812.83	0.00	53,451.72	0.00	2,004,201,351.11
112	Inversiones Financieras Corrientes	0.00	0.00	0.00	0.00	1,708,923.97	1,181,560.87	0.00	383,850,988.16	0.00	0.00	0.00	0.00	0.00	0.00	0.00	395,753,973.00
1121	Títulos y Valores de Corto Plazo	0.00	0.00	0.00	0.00	0.00	12,500.00	0.00	0.00	0.00	0.00	0.00	0.00	0.00	0.00	0.00	12,500.00
1122	Otras Inversiones de Corto Plazo	0.00	0.00	0.00	0.00	1,708,923.97	1,181,560.87	0.00	383,850,988.16	0.00	0.00	0.00	0.00	0.00	0.00	0.00	395,741,473.00
113	Cuentas a Cobrar Corrientes	157,907,814.17	48,495,032.23	94,593,098.07	2,189,554.33	1,727,870.13	6,005,645.20	1,959,000.00	14,753,660.64	0.00	12,206.52	0.00	1,039,289.32	0.00	8,377,356.75	0.00	337,061,327.36
1131	Cuentas a Cobrar Corrientes	211,603.99	25,343,883.12	28,158,879.09	2,189,554.33	1,457,870.13	2,550,465.03	0.00	14,585,766.19	0.00	0.00	0.00	1,039,289.32	0.00	0.00	0.00	71,531,020.79
1132	Transferencias y Otras Cuentas por Cobrar	0.00	25,117,758.26	0.00	0.00	0.00	0.00	0.00	3,240,148.30	0.00	0.00	0.00	0.00	0.00	8,044,254.00	0.00	38,361,160.56
1133	Documentos y Efectos por Cobrar	0.00	2,092,516.59	0.00	0.00	0.00	0.00	0.00	167,894.45	0.00	4,206.52	0.00	0.00	0.00	0.00	0.00	2,264,617.56
1136	Otros Anticipos	155,603,893.99	0.00	66,435,078.98	0.00	270,000.00	0.00	0.00	0.00	0.00	0.00	0.00	0.00	0.00	333,102.75	0.00	222,642,075.72
1138	Garantías	0.00	33,420.05	0.00	0.00	0.00	215,031.88	0.00	0.00	0.00	8,000.00	0.00	0.00	0.00	0.00	0.00	256,452.73
114	Fondos en Fideicomiso	0.00	19,936,490.00	0.00	0.00	0.00	0.00	0.00	0.00	0.00	0.00	0.00	0.00	0.00	0.00	0.00	19,936,490.00
1141	Fondos en Fideicomiso	0.00	19,936,490.00	0.00	0.00	0.00	0.00	0.00	0.00	0.00	0.00	0.00	0.00	0.00	0.00	0.00	19,936,490.00
115	Inventarios	970,270,925.85	357,384,588	554,001.50	269,217.26	2,300,427.94	934,706.93	756,584.79	11,441,978.70	0.00	259,959.98	0.00	623,124.72	0.00	0.00	0.00	987,768,312.25
1151	Bienes Inventariados	970,270,925.85	357,384,588	554,001.50	269,217.26	2,300,427.94	934,706.93	756,584.79	8,508,148.52	0.00	259,959.98	0.00	623,124.72	0.00	0.00	0.00	984,834,502.07
1152	Inventarios de Bienes en Producción	0.00	0.00	0.00	0.00	0.00	0.00	0.00	2,933,810.18	0.00	0.00	0.00	0.00	0.00	0.00	0.00	2,933,810.18
116	Otros Activos Corrientes	0.00	0.00	628,816.19	62,478.00	0.00	151,576.43	0.00	4,678,684.91	0.00	0.00	0.00	0.00	0.00	0.00	0.00	5,521,555.53
1161	Otros Activos Corrientes	0.00	0.00	628,816.19	62,478.00	0.00	151,576.43	0.00	4,678,684.91	0.00	0.00	0.00	0.00	0.00	0.00	0.00	5,521,555.53
12	ACTIVO NO CORRIENTE	1,230,564,339.58	637,154,136.77	947,463,582.70	10,881,126.42	25,490,285.91	75,869,168.96	5,564,347.77	684,811,245.57	0.00	47,915,999.34	0.00	85,571,226.87	0.00	8,530,808.47	0.00	3,759,816,268.36
121	Inversiones Financieras no Corrientes	84,533,990.79	870,033,020.55	6,260,680.44	34,355,243.66	0.00	177,000.00	0.00	0.00	0.00	0.00	0.00	0.00	0.00	0.00	0.00	995,359,935.44
1211	Títulos y Valores a Largo Plazo	5,171,200.00	458,112,100.00	0.00	0.00	0.00	0.00	0.00	0.00	0.00	0.00	0.00	0.00	0.00	0.00	0.00	463,283,300.00
1212	Préstamos al Sector Privado de Largo Plazo	0.00	0.00	0.00	34,355,243.66	0.00	0.00	0.00	0.00	0.00	0.00	0.00	0.00	0.00	0.00	0.00	34,355,243.66
1216	Cuentas a Cobrar a Largo Plazo	843,924.72	411,920,920.55	5,941,045.36	0.00	0.00	177,000.00	0.00	0.00	0.00	0.00	0.00	0.00	0.00	0.00	0.00	418,862,890.63
1217	Documentos a Cobrar a Largo Plazo	78,518,866.07	0.00	0.00	319,635.08	0.00	0.00	0.00	0.00	0.00	0.00	0.00	0.00	0.00	0.00	0.00	78,838,501.15
123	Propiedad, Planta y Equipo No Concesionado	32,263,969.31	170,282,814.58	134,904,566.50	24,771,463.20	20,863,255.81	1,652,327.90	0.00	12,657,750.61	0.00	9,440,042.63	0.00	2,429,786.37	0.00	0.00	0.00	409,265,976.91
1231	Tierras y Terrenos	29,641,341.37	146,739,172.36	104,453,518	6,440,541.00	18,474,062.50	1,579,697.94	0.00	1,931,961.87	0.00	118,857.86	0.00	1,500,000.00	0.00	0.00	0.00	208,470,179.08
1232	Edificios	2,622,627.94	23,543,642.22	132,860,028.32	18,330,922.20	2,376,786.31	0.00	0.00	10,725,782.74	0.00	9,321,184.77	0.00	929,786.37	0.00	0.00	0.00	200,710,760.87
1233	Instalaciones	0.00	0.00	0.00	0.00	12,407.00	72,829.96	0.00	0.00	0.00	0.00	0.00	0.00	0.00	0.00	0.00	85,036.96
124	Maquinaria y Equipo	7,604,837.39	3,916,688.22	14,429,956.78	721,053.44	542,020.35	2,559,103.91	1,379,838.22	18,983,444.35	0.00	4,357,981.63	0.00	30,084,547.29	0.00	4,702,696.05	0.00	89,282,167.63
1241	Equipos de Oficina	1,138,579.45	524,840.08	3,063,482.57	307,956.55	218,289.11	666,772.27	0.00	1,703,278.05	0.00	1,442,986.46	0.00	2,109,387.12	0.00	1,852,765.53	0.00	13,054,473.06
1242	Equipos Médicos y Sanitarios	34,764.42	0.00	0.00	0.00	42.28	0.00	278,120.52	0.00	48,454.75	0.00	0.00	0.00	0.00	0.00	0.00	363,981.97
1243	Equipos Educativos y Recreativos	47,783.96	1,134,998.46	5,544.05	0.00	0.00	103,092.85	0.00	848.25	0.00	0.00	0.00	1,379,920.73	0.00	0.00	0.00	1,379,920.73
1244	Equipos de Transporte	3,852,616.64	176,155.58	8,922,771.63	46,172.29	74,425.29	88,944.10	0.00	5,417,015.47	0.00	2,010,999.00	0.00	12,046,499.47	0.00	2,263,331.70	0.00	34,898,931.37
1245	Equipos de Producción	551,071.77	9,726.05	906,401.70	0.00	94,582.50	0.00	205,800.83	7,945,201.70	0.00	0.00	0.00	129,741.84	0.00	0.00	0.00	9,842,526.46
1246	Equipos de Comunicaciones	1,427,549.42	821,379.34	402,302.21	0.00	27,317.76	7,979.83	111,182.78	959,812.17	0.00	5,364,185.84	0.00	0.00	0.00	105,532.40	0.00	9,227,241.75
1247	Equipos de Informática	532,471.71	2,381,987.17	0.00	0.00	121,879.36	1,795,407.11	655,545.37	0.00	0.00	855,541.42	0.00	10,381,572.51	0.00	481,984.43	0.00	20,530,433.29
1248	Equipos de Seguridad	0.00	0.00	0.00	0.00	0.00	0.00	0.00	44,676.00	0.00	0.00	0.00	0.00	0.00	44,676.00	0.00	44,676.00
125	Activos Biológicos	0.00	0.00	45,209.77	0.00	0.00	0.00	0.00	0.00	0.00	0.00	0.00	0.00	0.00	0.00	0.00	45,209.77
1251	Activos Biológicos	0.00	0.00	45,209.77	0.00	0.00	0.00	0.00	0.00	0.00	0.00	0.00	0.00	0.00	0.00	0.00	45,209.77
126	Otros Bienes	27,077,520.27	343,409.68	0.00	254,924.25	56,674.63	79,854,999.11	3,027,802.89	282,990.11	0.00	0.00	0.00	282,990.11	0.00	0.00	0.00	31,123,174.88
1261	Equipo de Hogar /Alajamiento	17,926.13	32,161.69	0.00	1,650.00	56,674.63	74.00	2,525,350.80	0.00	0.00	0.00	0.00	276,031.17	0.00	0.00	0.00	1,068,868.42
1262	Libros, Revistas y Otros Coleccionables	2,004.99	137,885.00	0.00	143,096.03	0.00	5,888.00	66,917.81	0.00	0.00	0.00	0.00	0.00	0.00	0.00	0.00	355,761.83
1264	Bienes por Adquirir	26,896,825.90	0.00	0.00	0.00	110,178.22	0.00	0.00	0.00	0.00	0.00	0.00	0.00	0.00	0.00	0.00	27,007,004.12
1265	Herramientas Mayores	1,763.25	82,999.00	0.00	0.00	0.00	73,924.99	0.00	0.00	0.00	0.00	0.00	0.00	0.00	0.00	0.00	75,771.25
1266	Equipo para Laboratorio No Médico	0.00	173,276.00	0.00	0.00	0.00	0.00	435,534.28	0.00	0.00	0.00	0.00	4,959.00	0.00	0.00	0.00	435,534.28
128	Construcciones	0.00	3,261,190.75	0.00	0.00	220,420,412.76	0.00	0.00	231,379.69	0.00	202,844,722.80	0.00	99,128.76	0.00	0.00	0.00	426,856,834.76
1281	Construcciones y Mejoras en Bienes de Dominio Privado	0.00	700.00	0.00	0.00	0.00	0.00	0.00	231,379.69	0.00	0.00	0.00	99,128.76	0.00	0.00	0.00	331,208.45
1282	Construcciones y Mejoras de Bienes de Dominio Público	0.00	3,260,490.75	0.00	0.00	220,420,412.76	0.00	0.00	0.00	0.00	202,844,722.80	0.00	0.00	0.00	0.00	0.00	426,525,626.31
129	Activos Inmateriales	455,940.94	241,769.24	236,641.06	0.00	1,815,664.83	0.00	1,514,456.64	0.00	0.00	0.00	0.00	360,751.09	0.00	51,349.44	0.00	4,676,573.24
1291	Activos Intangibles	0.00	455,940.94	241,769.24	0.00	236,641.06	1,815,664.83	0.00	1,514,456.64	0.00	0.00	0.00	360,751.09	0.00	51,349.44	0.00	4,676,573.24
13	Activos en Concesión	0.00	0.00	0.00	0.00	0.00	0.00	0.00	0.00	0.00	0.00	0.00	0.00	0.00	0.00	0.00	0.00
134	Otros Bienes en Concesión	0.00	268,925.20	0.00	0.00	0.00	0.00	0.00	0.00	0.00	0.00	0.00	0.00	0.00	0.00	0.00	268,925.20
1346	Equipo de Laboratorio No Médico en Concesión	0.00	268,925.20	0.00	0.00	0.00	0.00	0.00	0.00	0.00	0.00	0.00	0.00	0.00	0.00	0.00	268,925.20
14	Bienes por Describir	0.00	0.00	0.00	0.00	0.00	0.00	0.00	0.00	0.00	0.00	0.00	0.00	0.00	0.00	0.00	0.00
15	Propiedades de Inversión	151,480,317.76	1,048,561,985.92	155,882,182.73	59,847,760.30	242,317,254.23	6,260,771.27	1,459,695.21	36,414,834.18	0.00	216,642,747.06	0.00	33,257,203.68	0.00	4,754,045.49	0.00	1,956,878,797.83
16	TOTAL DEL ACTIVO NO CORRIENTE	1															

Cta	Description	INA	IHT	INFOP	EDUCREDITO	IHAH	CONSUCOOP	IHADFA	PANI	CONAPID	CONDEPAH	INAM	INE	CDPC	CONAPREV	IHCJETI	TOTAL CONSOLIDADO
3	PATRIMONIO																
31	Hacienda Publica																
311	Capital	0.00	455,264,402.84	0.00	19,222,912.99	250,564,621.05	2,146,230.93	1,192,190.10	52,544,653.29	0.00	13,098,303.72	0.00	0.00	0.00	0.00	0.00	794,033,314.92
3111	Capital	0.00	455,264,402.84	0.00	19,222,912.99	250,564,621.05	2,146,230.93	1,192,190.10	52,544,653.29	0.00	13,098,303.72	0.00	0.00	0.00	0.00	0.00	794,033,314.92
312	Reservas	0.00	0.00	0.00	37,973,564.56	0.00	0.00	0.00	126,958,495.64	0.00	0.00	0.00	0.00	0.00	0.00	0.00	164,932,060.20
3121	Reservas	0.00	0.00	0.00	37,973,564.56	0.00	0.00	0.00	126,958,495.64	0.00	0.00	0.00	0.00	0.00	0.00	0.00	164,932,060.20
313	Revaluos	345,820.00	0.00	0.00	0.00	0.00	0.00	0.00	0.00	0.00	0.00	0.00	0.00	0.00	0.00	0.00	345,820.00
3131	Revaluos	345,820.00	0.00	0.00	0.00	0.00	0.00	0.00	0.00	0.00	0.00	0.00	0.00	0.00	0.00	0.00	345,820.00
314	Resultados	279,915,687.04	1,161,206,094.48	825,292,647.05	606,675.51	10,978,643.31	44,859,417.26	5,831,852.88	170,998,719.05	0.00	250,899,552.65	0.00	117,861,888.53	0.00	10,163,675.18	0.00	2,878,614,852.94
3141	Resultados acumulados de ejercicios anteriores	265,026,673.46	785,100,461.92	552,902,605.16	5,123,048.46	147,111.99	32,952,872.84	4,579,982.12	200,268,944.85	0.00	187,404,149.24	0.00	117,525,320.03	0.00	9,998,105.84	0.00	2,161,101,015.51
3142	Resultados del ejercicio	14,889,213.58	376,105,632.56	272,310,041.89	4,516,372.94	10,831,531.32	11,906,604.62	1,251,870.76	-29,270,225.77	0.00	63,495,403.41	0.00	336,568.46	0.00	167,569.54	0.00	717,507,837.43
	TOTAL PATRIMONIO	280,261,507.04	1,616,470,497.32	825,292,647.05	57,803,153.06	261,543,264.36	47,005,648.19	7,024,042.98	350,501,867.98	0.00	263,997,856.37	0.00	117,861,888.53	0.00	10,163,675.18	0.00	3,837,926,048.06
	TOTAL DEL PASIVO Y PATRIMONIO	1,382,044,657.34	1,685,716,122.69	1,103,345,765.43	70,728,886.72	267,807,540.14	82,129,940.23	7,024,042.98	721,226,079.75	0.00	264,558,746.40	0.00	118,828,430.55	0.00	13,284,853.96	0.00	5,716,695,066.19




 GILMA LIZAITH ISCOA LUCÓN

 Contadora General de la República

ESTADO DE RENDIMIENTO FINANCIERO

ESTADO DE RENDIMIENTO FINANCIERO CONSOLIDADO
INSTITUCIONES DESCENTRALIZADAS
DEL 01 DE ENERO AL 31 DE DICIEMBRE DEL 2022
(Valores en Lempiras)

Cla	Descripción	INA	IHT	INOP	EDUCREDITO	INAH	CONSUICOOP	INADFA	PANI	CONAPID	CONDEPAH	INAM	INE	CDPC	CONAPREV	INCIETI	SUB TOTAL	ELIMINACIONES	TOTAL CONSOLIDADO
5	INGRESOS																		
52	Ingresos no Tributarios	0.00	4,813,636.99	1,229,579,181.03	0.00	0.00	52,736,537.83	0.00	480,014,432.16	0.00	0.00	0.00	0.00	0.00	0.00	0.00	1,767,143,788.01	4,380,713.26	1,762,763,074.75
521	Impuestos Indirectos	0.00	4,813,636.99	0.00	0.00	0.00	14,229.71	0.00	480,014,432.16	0.00	0.00	0.00	0.00	0.00	0.00	0.00	484,842,298.92	0.00	484,842,298.92
5211	Taxes	0.00	71,600.00	0.00	0.00	0.00	0.00	0.00	0.00	0.00	0.00	0.00	0.00	0.00	0.00	0.00	71,600.00	0.00	71,600.00
5213	Canon y Reales	0.00	0.00	0.00	0.00	0.00	0.00	0.00	480,014,432.16	0.00	0.00	0.00	0.00	0.00	0.00	0.00	480,014,432.16	0.00	480,014,432.16
5214	Multas	0.00	4,742,036.99	0.00	0.00	0.00	14,229.71	0.00	0.00	0.00	0.00	0.00	0.00	0.00	0.00	0.00	4,756,266.99	0.00	4,756,266.99
522	Contribuciones a la Seguridad Social	0.00	0.00	1,229,579,181.03	0.00	0.00	52,722,308.04	0.00	0.00	0.00	0.00	0.00	0.00	0.00	0.00	0.00	1,282,301,489.09	4,380,713.26	1,277,920,775.83
5225	Aportes al Sistema de Formación Profesional	0.00	0.00	1,229,579,181.03	0.00	0.00	0.00	0.00	0.00	0.00	0.00	0.00	0.00	0.00	0.00	0.00	1,229,579,181.03	4,380,713.26	1,225,198,467.77
5225	Contribuciones al Sistema Cooperativo	0.00	0.00	0.00	0.00	0.00	52,722,308.04	0.00	0.00	0.00	0.00	0.00	0.00	0.00	0.00	0.00	52,722,308.04	0.00	52,722,308.04
53	Ingresos de Operación	49,759,106.83	0.00	818,576.82	0.00	20,986,025.04	8,914,228.71	1,349,400.00	390,856,083.09	0.00	100.00	0.00	162,962.30	0.00	0.00	0.00	472,846,482.79	0.00	472,846,482.79
531	Ingresos por Ventas	49,759,106.83	0.00	0.00	0.00	0.00	0.00	0.00	390,856,083.09	0.00	0.00	0.00	0.00	0.00	0.00	0.00	440,615,189.92	0.00	440,615,189.92
5311	Venta de Bienes	49,759,106.83	0.00	0.00	0.00	0.00	0.00	0.00	390,856,083.09	0.00	0.00	0.00	0.00	0.00	0.00	0.00	440,615,189.92	0.00	440,615,189.92
532	Venta de Servicios	0.00	0.00	818,576.82	0.00	20,986,025.04	8,914,228.71	1,349,400.00	0.00	0.00	100.00	0.00	162,962.30	0.00	0.00	0.00	32,231,292.87	0.00	32,231,292.87
5321	Venta de Servicios	0.00	0.00	818,576.82	0.00	20,986,025.04	8,914,228.71	1,349,400.00	0.00	0.00	100.00	0.00	162,962.30	0.00	0.00	0.00	32,231,292.87	0.00	32,231,292.87
54	Ingresos de No Operación	0.00	1,124,391.54	4,844,295.88	5,127,265.34	141,234.54	1,224,581.59	0.00	56,705,198.27	0.00	0.00	0.00	57,436.88	0.00	0.00	0.00	69,224,402.04	0.00	69,224,402.04
541	Intereses	0.00	0.00	4,672,949.88	4,158,704.04	45,734.54	514,338.63	0.00	55,663,864.94	0.00	0.00	0.00	0.00	0.00	0.00	0.00	65,055,591.03	0.00	65,055,591.03
5411	Intereses por Préstamos	0.00	0.00	0.00	3,807,799.70	0.00	0.00	0.00	0.00	0.00	0.00	0.00	0.00	0.00	0.00	0.00	3,807,799.70	0.00	3,807,799.70
5412	Intereses por Depósitos	0.00	0.00	4,672,949.88	350,904.34	45,734.54	139,289.89	0.00	48,005,720.54	0.00	0.00	0.00	0.00	0.00	0.00	0.00	53,214,598.28	0.00	53,214,598.28
5413	Intereses por Títulos y Valores	0.00	0.00	0.00	0.00	0.00	0.00	0.00	0.00	0.00	0.00	0.00	0.00	0.00	0.00	0.00	0.00	0.00	0.00
542	Aquilleros	0.00	1,124,391.54	0.00	968,561.30	95,500.00	710,242.96	0.00	1,041,333.33	0.00	0.00	0.00	0.00	0.00	0.00	0.00	4,111,374.13	0.00	4,111,374.13
5421	Aquilleros	0.00	1,124,391.54	0.00	968,561.30	95,500.00	710,242.96	0.00	1,041,333.33	0.00	0.00	0.00	0.00	0.00	0.00	0.00	4,111,374.13	0.00	4,111,374.13
544	Ingresos Varios de No Operación	0.00	0.00	0.00	0.00	0.00	0.00	0.00	0.00	0.00	0.00	0.00	57,436.88	0.00	0.00	0.00	57,436.88	0.00	57,436.88
5441	Ingresos Varios de No Operación	0.00	0.00	0.00	0.00	0.00	0.00	0.00	0.00	0.00	0.00	0.00	57,436.88	0.00	0.00	0.00	57,436.88	0.00	57,436.88
55	Donaciones y Transferencias	430,847,390.00	501,144,063.43	23,674,103.97	32,563,127.00	18,558,871.00	29,464,985.00	0.00	0.00	0.00	87,194,010.00	0.00	94,735,557.99	0.00	13,259,693.00	0.00	1,231,441,801.39	620,000.00	1,230,821,801.39
552	Donaciones de Capital	718,218.00	246,231,000.00	0.00	0.00	0.00	0.00	0.00	0.00	0.00	0.00	0.00	0.00	0.00	0.00	0.00	246,949,218.00	0.00	246,949,218.00
5521	Donaciones de Capital Recibidas del Sector Externo	0.00	246,231,000.00	0.00	0.00	0.00	0.00	0.00	0.00	0.00	0.00	0.00	0.00	0.00	0.00	0.00	246,231,000.00	0.00	246,231,000.00
5523	Donaciones de Capital Recibidas del Sector Privado	0.00	0.00	0.00	0.00	0.00	0.00	0.00	0.00	0.00	0.00	0.00	0.00	0.00	0.00	0.00	0.00	0.00	0.00
553	Transferencias Corrientes	370,691,877.00	254,913,063.43	23,674,103.97	32,563,127.00	18,558,871.00	29,464,985.00	0.00	0.00	0.00	0.00	0.00	64,249,713.00	0.00	94,735,557.99	0.00	902,110,991.39	620,000.00	901,490,991.39
5531	Transferencias Corrientes del Sector Publico	370,691,877.00	254,913,063.43	23,674,103.97	32,563,127.00	18,558,871.00	29,464,985.00	0.00	0.00	0.00	0.00	0.00	64,249,713.00	0.00	94,735,557.99	0.00	891,628,422.43	620,000.00	891,008,422.43
5532	Transferencias Corrientes del Sector Externo	0.00	0.00	0.00	0.00	0.00	0.00	0.00	0.00	0.00	0.00	0.00	0.00	0.00	0.00	0.00	10,482,568.96	0.00	10,482,568.96
554	Transferencias de Capital	59,437,295.00	0.00	0.00	0.00	0.00	0.00	0.00	0.00	0.00	0.00	0.00	22,944,297.00	0.00	0.00	0.00	82,381,592.00	0.00	82,381,592.00
5541	Transferencias de Capital Recibidas del Sector Publico	59,437,295.00	0.00	0.00	0.00	0.00	0.00	0.00	0.00	0.00	0.00	0.00	22,944,297.00	0.00	0.00	0.00	82,381,592.00	0.00	82,381,592.00
56	Otros Ingresos	0.00	9,303,323.12	1,573,938.53	8,750.03	1,454,132.07	30,000.00	4,325,662.53	0.00	0.00	0.00	0.00	0.00	0.00	0.00	0.00	16,695,806.26	0.00	16,695,806.26
561	Otros Ingresos	0.00	9,303,323.12	1,573,938.53	8,750.03	1,454,132.07	30,000.00	4,325,662.53	0.00	0.00	0.00	0.00	0.00	0.00	0.00	0.00	16,695,806.26	0.00	16,695,806.26
5611	Garantías	0.00	9,303,323.12	1,573,938.53	0.00	0.00	0.00	0.00	0.00	0.00	0.00	0.00	0.00	0.00	0.00	0.00	10,456,945.14	0.00	10,456,945.14
5612	Ingresos Varios	0.00	0.00	420,216.51	8,750.03	1,454,132.07	30,000.00	4,325,662.53	0.00	0.00	0.00	0.00	0.00	0.00	0.00	0.00	6,238,861.14	0.00	6,238,861.14
71	TOTAL DE INGRESOS CORRIENTES	480,066,496.83	516,385,415.08	1,260,490,094.23	5,136,015.37	55,144,518.65	81,434,219.13	30,844,385.00	931,901,376.05	0.00	87,194,110.00	0.00	94,955,957.17	0.00	13,259,693.00	0.00	3,557,352,280.51	5,000,713.26	3,552,351,567.25
6	GASTOS																		
61	Gastos de Consumo	431,046,260.55	128,522,191.92	965,501,336.78	9,307,728.05	44,312,987.33	68,566,432.45	29,588,014.24	232,237,547.81	0.00	4,914,594.35	0.00	94,679,388.71	0.00	13,082,123.44	0.00	2,041,688,405.45	4,380,713.26	2,037,307,692.19
611	Servicios Personales	371,064,118.79	73,801,625.77	805,597,372.97	8,101,651.58	37,471,566.11	67,726,848.85	25,182,191.10	126,706,914.05	0.00	2,842,157.45	0.00	66,618,757.26	0.00	9,239,331.13	0.00	1,576,358,535.26	4,380,713.26	1,571,977,822.00
6111	Remuneraciones	371,064,118.79	73,801,625.77	805,597,372.97	8,101,651.58	37,471,566.11	67,726,848.85	25,182,191.10	126,706,914.05	0.00	2,842,157.45	0.00	66,618,757.26	0.00	9,239,331.13	0.00	1,576,358,535.26	4,380,713.26	1,571,977,822.00
612	Servicios no Personales	48,999,990.61	46,884,040.07	134,465,964.57	1,084,745.85	4,906,642.13	16,381,749.09	2,496,665.36	79,871,740.73	0.00	1,832,359.01	0.00	3,136,937.78	0.00	362,451,656.74	0.00	362,451,656.74	0.00	362,451,656.74
6121	Servicios Básicos	3,673,960.20	1,818,814.87	15,980,817.58	1,167,179.28	361,400.89	16,269,180.47	2,496,665.36	79,871,740.73	0.00	1,832,359.01	0.00	3,136,937.78	0.00	362,451,656.74	0.00	362,451,656.74	0.00	362,451,656.74
6122	Aquilleros y Derechos	1,150,165.18	9,956,220.08	41,791.90	11,200.00	3,505,789.46	36,000.00	34,793.36	0.00	0.00	0.00	0.00	6,650,630.51	0.00	423,920.32	0.00	22,856,911.13	0.00	22,856,911.13
6123	Mantenimiento y Reparación de Bienes	4,449,249.81	10,581.81	6,690,811.45	34,188.07	16,942.39	85,041.20	26,000.00	791,433.08	0.00	113,027.77	0.00	17,180,047.49	0.00	4,019.70	0.00	14,180,340.97	0.00	14,180,340.97
6124	Mantenimiento y Reparación de Maquinaria y Equipo	2,699,964.96	1,260,042.59	3,442,642.99	99,128.33	0.00	258,132.67	0.00	58,343.15	0.00	204,587.70	0.00	428,330.85	0.00	14,073.58	0.00	9,419,196.23	0.00	9,419,196.23
6125	Servicios Técnicos y Profesionales	523,999.99	0.00	6,000,250.89	0.00	763,871.22	3,079,148.89	62,299.00	525,601.13	0.00	467,000.00	0.00	0.00	0.00	0.00	0.00	76,002,803.74	0.00	76,002,803.74
6126	Servicios Comerciales y Financieros	1,612,929.53	18,413,662.88	26,757,292.26	381,510.10	42,777.80	862,243.82	127,780.00	71,856,618.74	0.00	96,471.88	0.00	2,108,726.63	0.00	399,645.78	0.00	123,561,183.59	0.00	123,561,183.59
6127	Paseos, Viáticos y otros Gastos de Viaje	7,074,882.45	8,435,782.65	9,441,184.22	12,338.75	4,742,884.26	6,050,429.88	274,288.58	224,322.71	0.00	0.00	0.00	6,976,387.38	0.00	1,332,193.58	0.00	41,277,083.41	0.00	41,277,083.41
6128	Impuestos, Derechos, Tasas y Gastos Judiciales	25,827,715.23	1,313,102.86	87,251.44	0.00	343,146.29	118,277.48	11,406.10	1,948,859.36	0.00	64,875.70	0.00	0.00	0.00	0.00	0.00	30,537,289.89	0.00	30,537,289.89
6129	Otros Servicios no Personales	1,587,121.27	5,588,881.33	109,655.27	1,090,230.09	1,255,502.95	25,000.00	751,694.86	463,028.45										

*INSTITUTO NACIONAL
AGRARIO (INA)*



Republica de Honduras

INSTITUTO NACIONAL AGRARIO
ESTADO DE SITUACION FINANCIERA
AL 31 DE DICIEMBRE 2022
(Valores en Lempiras)

30/01/2023 07:29:51 a.m.
Gestión:2022
r_efc_eeff_001
Pagina 1 de 4

Cuenta Contable	Ejercicio Actual 31/12/2022	Ejercicio Anterior 31/12/2021	Nota
1 ACTIVO			
11 Activo Corriente			
111 Efectivo y Equivalentes			
1111 Caja	102,385,599.56	146,021,829.66	
11112 Caja General	2,925,355.14	2,925,355.14	
1112 Bancos	2,925,355.14	2,925,355.14	1
11122 Cuentas en Moneda Nacional	99,460,244.42	143,096,474.52	
11124 Fondos de Instituciones en la CUT	78,750.78	0.00	2
11128 Otras Cuentas Bancarias	78,383,892.34	119,813,606.41	3
	20,997,601.30	23,282,868.11	4
113 Cuentas a Cobrar Corrientes			
1131 Cuentas a Cobrar Corrientes	157,907,814.17	160,850,849.63	
11311 Cuentas a Cobrar Corrientes por Impuestos	211,403.59	252,945.88	
11316 Cuentas por Cobrar Corrientes	179,206.27	179,206.27	5
	32,197.32	73,739.61	6
1132 Transferencias y otras cuentas por Cobrar	0.00	17,707.00	
11322 Cuentas por Cobrar Ejercicios Anteriores	0.00	17,707.00	7
1133 Documentos y Efectos por Cobrar	2,092,516.59	2,373,148.20	
11331 Documentos y Efectos por Cobrar	1,609,755.87	1,609,755.87	8
11334 Prestamos a Empleados Instituciones Descentralizadas y Empresas Publicas	482,760.72	763,392.33	9
1136 Otros Anticipos	155,603,893.99	158,207,048.55	
11363 Anticipos de Fondos Rotatorios	147,148,328.17	147,309,568.62	10
11367 Otros Anticipos	7,447,710.41	9,689,086.62	11
11369 Anticipos para Gastos de Viaje	1,007,855.41	1,208,393.31	12
115 Inventarios			
1151 Bienes Inventariables	970,270,925.85	961,768,779.70	
11512 Materiales y Suministros	513,983.94	507,280.10	13
11515 Inventario de Terrenos	969,756,941.91	961,261,499.60	14
Total Activo Corriente	1,230,564,339.58	1,268,641,458.99	
12 Activo no Corriente			
121 Inversiones Financieras no Corrientes			
1211 Títulos y Valores a Largo Plazo	84,533,990.79	27,012,992.40	
12111 Inversión en Bonos	5,171,200.00	5,171,200.00	
12112 Inversión en Acciones	326,800.00	326,800.00	15
1216 Cuentas a Cobrar a Largo Plazo	4,844,400.00	4,844,400.00	16
12161 Cuentas a Cobrar a Largo Plazo	843,924.72	843,924.72	
1217 Documentos a Cobrar a Largo Plazo	843,924.72	843,924.72	17
12171 Documentos a Cobrar a Largo Plazo	78,518,866.07	20,997,867.68	
	78,518,866.07	20,997,867.68	18
123 Propiedad, Planta y Equipo No concesionada			
1231 Tierras y Terrenos	32,263,969.31	32,375,789.86	
12311 Tierras y Terrenos	29,641,341.37	29,641,341.37	
1232 Edificios	29,641,341.37	29,641,341.37	19
12321 Edificios No Viviendas	2,622,627.94	2,734,448.49	
12322 Depreciaciones Acumuladas de Edificios	5,947,502.50	5,947,502.50	20
	-3,324,874.56	-3,213,054.01	21
124 Maquinaria y Equipo			
1241 Equipos de Oficina	7,604,837.39	10,591,517.39	
12411 Equipos de Oficina	1,138,579.45	1,594,297.21	
12412 Depreciaciones Acumuladas de Equipo de Oficina	6,433,376.14	6,256,510.07	22
1242 Equipos Médicos y Sanitarios	-5,294,796.69	-4,662,212.86	23
12421 Equipos Médicos y Sanitarios	34,764.42	36,250.33	
12422 Depreciaciones Acumuladas de Equipo Médicos y Sanitarios	1,097,857.68	1,100,819.34	24
	-1,063,093.26	-1,064,569.01	25



Republica de Honduras

INSTITUTO NACIONAL AGRARIO ESTADO DE SITUACION FINANCIERA

AL 31 DE DICIEMBRE 2022

(Valores en Lempiras)

30/01/2023 07:29:51 a.m.

Gestión:2022

r_efc_eeff_001

Página 2 de 4

Cuenta Contable	Ejercicio Actual 31/12/2022	Ejercicio Anterior 31/12/2021	Nota
1243 Equipos Educativos y Recreativos	67,783.98	76,859.87	
12431 Equipos Educativos y Recreativos	257,953.04	271,911.61	26
12432 Depreciaciones Acumuladas de Equipo Educativos y Recreativos	-190,169.06	-195,051.74	27
1244 Equipos de Transporte	3,852,616.64	4,759,550.14	
12441 Equipos de Transporte	35,506,765.19	36,413,698.69	28
12442 Depreciaciones Acumuladas de Equipos de Transporte	-31,654,148.55	-31,654,148.55	29
1245 Equipos de Producción	551,071.77	864,277.76	
12451 Equipos de Producción	1,311,967.15	1,579,464.22	30
12452 Depreciaciones Acumuladas de Equipos de Producción	-760,895.38	-715,186.46	31
1246 Equipos de Comunicaciones	1,427,549.42	2,276,470.51	
12461 Equipos de Comunicaciones	9,013,697.81	14,297,779.93	32
12462 Depreciaciones Acumuladas de Equipos de Comunicaciones	-7,586,148.39	-12,021,309.42	33
1247 Equipos de Informática	532,471.71	980,271.18	
12471 Equipos de Informática	9,640,912.32	9,100,639.47	34
12472 Depreciaciones Acumuladas de Equipos de Informática	-9,108,440.61	-8,120,368.29	35
1248 Equipo de Seguridad	0.00	3,540.39	
12481 Equipo de Seguridad	420,598.37	354,039.03	36
12482 Depreciaciones Acumuladas de Equipo de Seguridad	-420,598.37	-350,498.64	37
126 Otros Bienes	27,077,520.27	255,161.09	
1261 Equipo de Hogar /Alojamiento	176,926.13	228,199.94	
12611 Equipo de Hogar /Alojamiento	1,173,058.92	1,147,786.22	38
12612 Depreciaciones Acumuladas de Equipo de Hogar /Alojamiento	-996,132.79	-919,586.28	39
1262 Libros, Revistas y Otros Coleccionables	2,004.99	5,000.00	
12621 Libros, Revistas y Otros Coleccionables	2,499.99	5,000.00	40
12622 Depreciación Acumulada de Libros Revistas y Otros Coleccionables	-495.00	0.00	41
1264 Bienes por Adquirir	26,896,825.90	0.00	
12641 Bienes por Adquirir	26,896,825.90	0.00	42
1265 Herramientas Mayores	1,763.25	21,961.15	
12651 Herramientas Mayores	61,637.59	61,637.59	43
12652 Depreciaciones Acumuladas de Herramientas Mayores	-59,874.34	-39,676.44	44
129 Activos Intangibles	0.00	3,785.60	
1291 Activos Intangibles	895,672.96	378,560.00	45
12912 Amortización Acumulada de Activos Intangibles	-895,672.96	-374,774.40	46
Total Activo no Corriente	151,480,317.76	70,239,246.34	
TOTAL ACTIVO	1,382,044,657.34	1,338,880,705.33	
2 PASIVO			
21 Pasivo Corriente			
211 Cuentas por Pagar	60,605,629.43	69,856,561.80	
2111 Cuentas por Pagar	40,668,461.33	58,965,733.96	
21111 Cuentas por Pagar Comerciales	40,668,461.33	58,965,733.96	47
2112 Remuneraciones por Pagar	1,583,518.18	1,558,469.83	
21121 Sueldos y Salarios por Pagar	1,532,518.18	1,558,469.83	48
21122 Otros Servicios No Personales por Pagar	26,000.00	0.00	49
21124 Gastos de Representación Por Pagar	25,000.00	0.00	50
2113 Aportes y Retenciones por Pagar	13,303,781.04	5,229,974.26	
21131 Contribuciones Patronales por Pagar	1,500,635.16	242,087.74	51
21132 Prestaciones Sociales por Pagar	418,750.00	0.00	52
21133 Beneficios y Compensaciones por Pagar	11,384,395.88	4,987,886.52	53
2114 Cargas Fiscales	2,452,670.49	200,000.00	
21141 Impuestos por Pagar	2,049.00	0.00	54



República de Honduras

INSTITUTO NACIONAL AGRARIO ESTADO DE SITUACION FINANCIERA

AL 31 DE DICIEMBRE 2022

(Valores en Lempiras)

30/01/2023 07:29:51 a.m.

Gestión:2022

r_efc_eeff_001

Página 3 de 4

Cuenta Contable	Ejercicio Actual 31/12/2022	Ejercicio Anterior 31/12/2021	Nota
2114 Cargas Fiscales	2,452,670.49	200,000.00	
21142 Derechos y Tasas por Pagar	34,754.38	0.00	55
21143 Multas y Recargos por Pagar	0.00	200,000.00	56
21144 Gastos Judiciales por Pagar	2,415,867.11	0.00	57
2115 Donaciones, Transferencias y Subsidios por Pagar	2,109,101.64	3,414,287.00	
21154 Transferencias por Pagar al Sector Público	20,000.00	0.00	58
21155 Transferencias por Pagar al Sector Privado	2,089,101.64	3,414,287.00	59
2119 Otras Cuentas por Pagar	488,096.75	488,096.75	
21196 Otras Cuentas por Pagar	488,096.75	488,096.75	60
214 Cuentas por Pagar Ejercicios Anteriores	43,024,519.81	60,960,796.57	
2141 Cuentas por Pagar Ejercicios Anteriores	18,938,278.58	25,264,474.45	
21411 Cuentas por Pagar Comerciales de Ejercicios Anteriores	18,938,278.58	25,264,474.45	61
2142 Sueldos por Pagar de Ejercicios Anteriores	4,070,079.28	9,242,360.12	
21421 Sueldos por Pagar Funcionarios de Ejercicios Anteriores	3,769,499.79	8,941,780.63	62
21424 Gastos de Representación por Pagar de Ejercicios Anteriores	1,016.99	1,016.99	63
21425 Otros Servicios No Personales por Pagar de Ejercicios Anteriores	299,562.50	299,562.50	64
2143 Contribuciones y Deducciones por Pagar de Ejercicios Anteriores	8,421,373.32	16,540,434.36	
21431 Contribuciones Patronales por Pagar de Ejercicios Anteriores	2,132,084.47	2,115,814.45	65
21433 Beneficios y Compensaciones por Pagar de Ejercicios Anteriores	6,289,288.85	14,424,619.91	66
2144 Cargas Fiscales por Pagar de Ejercicios Anteriores	499,131.65	305,131.65	
21443 Multas y Recargos por Pagar Ejercicios Anteriores	194,000.00	0.00	67
21444 Gastos Judiciales por Pagar Ejercicios Anteriores	305,131.65	305,131.65	68
2145 Transferencias y Subsidios por Pagar de Ejercicios Anteriores	11,095,656.98	9,608,395.99	
21452 Transferencias al Sector Privado por Pagar de Ejercicios Anteriores	11,095,656.98	9,608,395.99	69
Total Pasivo Corriente	103,630,149.24	130,817,358.37	
22 Pasivo no Corriente	6,785,415.26	11,223,415.26	
222 Endeudamiento de Largo Plazo	6,785,415.26	6,785,415.26	
2222 Préstamos Internos del Sector Privado de Largo Plazo	6,785,415.26	6,785,415.26	
22221 Préstamos Internos del Sector Privado de Largo Plazo	6,785,415.26	6,785,415.26	70
2223 Préstamos Internos del Sector Publico de Largo Plazo	0.00	4,438,000.00	
22235 Préstamos Internos de Empresas Públicas Financieras de Largo Plazo	0.00	4,438,000.00	71
Total Pasivo no Corriente	6,785,415.26	11,223,415.26	
23 Provisiones	991,367,585.80	965,330,840.46	
231 Provisiones para Pasivos	69,088,411.32	69,088,411.32	
2312 Provisiones por Garantías en Cumplimiento de Contratos	69,088,411.32	69,088,411.32	
23121 Provisiones por Incumplimiento de Contratos	69,088,411.32	69,088,411.32	72
2313 Provisiones por Beneficios de Empleados	922,279,174.48	896,242,429.14	
23131 Provisiones por Beneficios de Empleados	922,279,174.48	896,242,429.14	73
Total Provisiones	991,367,585.80	965,330,840.46	
TOTAL PASIVO	1,101,783,150.30	1,107,371,614.09	
3 PATRIMONIO			
31 Hacienda Pública			
313 Revalúos	345,820.00	345,820.00	
3131 Revalúos	345,820.00	345,820.00	
31311 Revalúos	345,820.00	345,820.00	74
314 Resultados	279,915,687.04	231,163,271.24	
3141 Resultados Acumulados de Ejercicios Anteriores	265,026,473.46	174,155,333.69	
31411 Resultados Acumulados de Ejercicios Anteriores	265,026,473.46	174,155,333.69	75
3142 Resultados del Ejercicio	14,889,213.58	57,007,937.55	
31421 Resultados del Ejercicio	14,889,213.58	57,007,937.55	76



Republica de Honduras

INSTITUTO NACIONAL AGRARIO ESTADO DE SITUACION FINANCIERA




AL 31 DE DICIEMBRE 2022


(Valores en Lempiras)

30/01/2023 07:29:51 a.m.
Gestión:2022
r_efc_eeff_001
Pagina 4 de 4

Cuenta Contable	Ejercicio Actual 31/12/2022	Ejercicio Anterior 31/12/2021	Nota
TOTAL PATRIMONIO	280,261,507.04	231,509,091.24	
TOTAL PASIVO Y PATRIMONIO	1,382,044,657.34	1,338,880,705.33	

Lugar Tegucigalpa M.D.C. Fecha 31-Diciembre 2022

  
CONTADOR INSTITUCIONAL MAXIMA AUTORIDAD INSTITUCIONAL





República de Honduras

INSTITUTO NACIONAL AGRARIO
ESTADO DE RENDIMIENTO FINANCIERO
DEL 1 DE ENERO AL 31 DE DICIEMBRE 2022-2021
 (Valores en Lempiras)

30/01/2023 07:34:23 a.m.
 Gestión:2022
 r_efc_eeff_001
 Pagina 1 de 3

Cuenta Contable	Ejercicio Actual 31/12/2022	Ejercicio Anterior 31/12/2021	Nota
5 INGRESOS			
53 Ingresos de Operación			
531 Ingresos por Ventas			
5311 Venta de Bienes	49,759,106.83	53,466,331.26	
53111 Venta de Bienes	49,759,106.83	53,466,331.26	1
Total Ingresos de Operación	49,759,106.83	53,466,331.26	
55 Donaciones y Transferencias			
552 Donaciones de Capital			
5523 Donaciones de Capital Recibidas del Sector Privado	718,218.00	1,494,010.48	
55231 Donaciones de Capital del Sector Privado	718,218.00	1,494,010.48	2
553 Transferencias Corrientes			
5531 Transferencias Corrientes del Sector Público	370,691,877.00	310,628,932.00	
55311 Transferencias de la Administración Central	370,691,877.00	310,628,932.00	3
554 Transferencias de Capital			
5541 Transferencias de Capital Recibidas del Sector Publico	59,437,295.00	56,814,156.00	
55411 Transferencias de Capital de la Administracion Central	59,437,295.00	56,814,156.00	4
Total Donaciones y Transferencias	430,847,390.00	368,937,098.48	
TOTAL INGRESOS	480,606,496.83	422,403,429.74	
6 GASTOS			
61 Gastos de Consumo			
611 Servicios Personales			
6111 Remuneraciones	371,064,118.79	322,544,782.47	
61111 Sueldos y Salarios	371,064,118.79	322,544,782.47	
61112 Contribuciones Patronales	237,676,740.83	254,298,256.13	5
61113 Prestaciones Sociales	29,667,319.00	29,518,943.92	6
61115 Gastos de Representacion	103,440,058.96	38,547,582.42	7
	280,000.00	180,000.00	8
612 Servicios no Personales			
6121 Servicios Básicos	48,599,990.61	16,593,810.63	
61211 Servicios Básicos	3,673,960.20	3,107,356.23	
6122 Alquileres y Derechos	3,673,960.20	3,107,356.23	9
61221 Alquileres y Derechos	1,150,165.18	1,428,946.01	
6123 Mantenimiento y Reparación de Bienes	1,150,165.18	1,428,946.01	10
61231 Mantenimiento y Reparación de Bienes	4,449,249.81	1,460,262.49	
6124 Mantenimiento y Reparación de Maquinaria y Equipo	4,449,249.81	1,460,262.49	11
61241 Mantenimiento y Reparación de Maquinaria y Equipo	2,699,966.95	1,968,072.24	
6125 Servicios Técnicos y Profesionales	2,699,966.95	1,968,072.24	12
61251 Servicios Técnicos y Profesionales	523,999.99	35,000.00	
6126 Servicios Comerciales y Financieros	523,999.99	35,000.00	13
61261 Servicios Comerciales y Financieros	1,612,929.53	939,408.87	
6127 Pasajes, Viáticos y otros Gastos de Viaje	1,612,929.53	939,408.87	14
61271 Pasajes, Viáticos y otros Gastos de Viaje	7,074,882.45	4,989,728.55	
6128 Impuestos, Derechos, Tasas, Gastos Judiciales y Premios	7,074,882.45	4,989,728.55	15
61281 Impuestos	25,827,715.23	1,351,918.73	
61282 Derechos y Tasas	2,649.00	26,214.52	16
61283 Multas y Recargos	516,805.07	375,840.88	17
61285 Gastos Judiciales	0.00	200,000.00	18
6129 Otros Servicios no Personales	25,308,261.16	749,863.33	19
61291 Otros Servicios no Personales	1,587,121.27	1,313,117.51	
613 Materiales y Suministros	1,587,121.27	1,313,117.51	20
	6,385,650.04	3,116,270.39	



República de Honduras

INSTITUTO NACIONAL AGRARIO
ESTADO DE RENDIMIENTO FINANCIERO
DEL 1 DE ENERO AL 31 DE DICIEMBRE 2022-2021
 (Valores en Lempiras)

30/01/2023 07:34:23 a.m.
 Gestión: 2022
 r_efc_eeff_001
 Pagina 2 de 3

Cuenta Contable	Ejercicio Actual 31/12/2022	Ejercicio Anterior 31/12/2021	Nota
6131 Materiales y Suministros	5,766,510.19	2,744,023.01	
61311 Productos Alimenticios, Agropecuarios y Forestales	953,025.00	226,789.00	21
61312 Textiles y Vestuarios	73,467.00	75,630.00	22
61313 Productos de Papel, Cartón e Impresos	882,110.03	508,726.06	23
61314 Productos de Cuero y Caucho	591,622.91	227,219.28	24
61315 Productos Químicos	3,138,566.75	1,657,393.25	25
61316 Productos Farmacéuticos y Medicinales	67,015.00	0.00	26
61317 Productos Metálicos	60,703.50	48,265.42	27
6132 Materiales y Suministros Diversos	619,139.85	372,247.38	
61321 Elementos de Limpieza y Aseo Personal	242,207.75	12,824.50	28
61322 Útiles de Escritorio, Oficina y enseñanza	49,918.53	39,054.63	29
61323 Útiles y Materiales Eléctricos	43,445.14	22,709.21	30
61326 Repuestos y Accesorios	283,568.43	297,659.04	31
615 Gasto por Depreciación, Amortización y Agotamiento de Activos No Concesionados	3,522,211.91	5,988,281.20	
6151 Gasto por Depreciación de la Propiedad	111,820.55	111,820.55	
61511 Gasto por Depreciación Edificios	111,820.55	111,820.55	32
6152 Gasto por Depreciación Maquinaria y Equipo	3,197,692.31	5,735,829.70	
61521 Gasto por Depreciación Equipos de Oficina	992,557.28	633,984.39	33
61522 Gasto por Depreciación de Equipo Médicos y Sanitarios	0.00	108,981.11	34
61523 Gasto por Depreciación Equipos Educativos y Recreativos	5,025.64	4,327.19	35
61524 Gasto por Depreciación Equipos de Transporte	0.00	3,332,081.61	36
61525 Gasto por Depreciación Equipos de Producción	192,893.85	153,441.82	37
61526 Gasto por Depreciación Equipos de Comunicaciones	0.00	1,314,106.05	38
61527 Gasto por Depreciación Equipos de Informática	1,937,115.81	188,907.53	39
61528 Gasto por Depreciación Equipo de Seguridad	70,099.73	0.00	40
6154 Gasto por Depreciación de Otros Bienes	137,744.17	140,630.95	
61541 Gasto por Depreciación de Equipos de Hogar/ Alojamiento	117,051.27	132,447.81	41
61542 Gasto por Depreciación de Libros Revistas y Otros Coleccionables	495.00	0.00	42
61543 Gasto por Depreciación Herramientas Mayores	20,197.90	8,183.14	43
6156 Amortización Activos Inmateriales	74,954.88	0.00	
61561 Amortización Activos Intangibles	74,954.88	0.00	44
619 Baja de Activos	1,474,289.20	5,615.75	
6191 Baja de Activos	1,474,289.20	5,615.75	
61911 Baja de Activos Fijos	1,474,289.20	5,615.75	45
Total Gastos de Consumo	431,046,260.55	348,248,760.44	
64 Donaciones, Transferencias y Subsidios			
642 Donaciones de Capital	4,407,648.69	7,944,741.75	
6423 Donaciones de Capital al Sector Privado	4,407,648.69	7,944,741.75	46
64233 Donaciones de Capital para Prestaciones de Asistencia Social	4,407,648.69	7,944,741.75	
643 Transferencias Corrientes	10,263,375.00	9,201,990.00	
6431 Transferencias Corrientes al Sector Público	40,000.00	20,000.00	
64312 Transferencias Corrientes a Instituciones Descentralizadas	40,000.00	20,000.00	47
6433 Transferencias Corrientes al Sector Privado	10,223,375.00	9,181,990.00	
64333 Transferencias Corrientes para Prestaciones de Asistencia Social	10,223,375.00	9,181,990.00	48
644 Transferencias de Capital	19,999,999.01	0.00	
6443 Transferencias de Capital al Sector Privado	19,999,999.01	0.00	
64433 Transferencias de Capital para Prestaciones de Asistencia Social	19,999,999.01	0.00	49
Total Donaciones, Transferencias y Subsidios	34,671,022.70	17,146,731.75	
TOTAL GASTOS	465,717,283.25	365,395,492.19	

7 CUENTAS DE CIERRE



Republica de Honduras

INSTITUTO NACIONAL AGRARIO
ESTADO DE RENDIMIENTO FINANCIERO
DEL 1 DE ENERO AL 31 DE DICIEMBRE 2022-2021
(Valores en Lempiras)

30/01/2023 07:34:23 a.m.
Gestión:2022
r_efc_eeff_001
Pagina 3 de 3

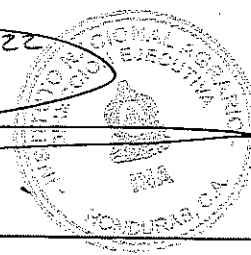
Cuenta Contable	Ejercicio Actual 31/12/2022	Ejercicio Anterior 31/12/2021	Nota
71 Cuentas de Cierre			
711 Cuentas de Cierre			
7111 Resumen de Ingresos y Gastos	14,889,213.58	57,007,937.55	
71111 Resumen de Ingresos y Gastos	14,889,213.58	57,007,937.55	50
Total Cuentas de Cierre	14,889,213.58	57,007,937.55	
TOTAL CUENTAS DE CIERRE	14,889,213.58	57,007,937.55	

Lugar Tegucigalpa M.D.C. Fecha 31- Diciembre 2022



COSTADOR INSTITUCIONAL

MAXIMA AUTORIDAD INSTITUCIONAL



*INSTITUTO HONDUREÑO DE
TURISMO (IHT)*



República de Honduras

INSTITUTO HONDUREÑO DE TURISMO ESTADO DE SITUACION FINANCIERA

AL 31 DE DICIEMBRE 2022

(Valores en Lempiras)

23/01/2023 11:22:59 a.m.

Gestión:2022

r_efc_eeff_001

Página 1 de 3

Cuenta Contable	Ejercicio Actual 31/12/2022	Ejercicio Anterior 31/12/2021	Nota
1 ACTIVO			
11 Activo Corriente			
111 Efectivo y Equivalentes	568,365,229.96	188,673,535.81	
1112 Bancos	568,365,229.96	188,673,535.81	
11124 Fondos de Instituciones en la CUT	568,365,229.96	188,673,535.81	1
113 Cuentas a Cobrar Corrientes	48,495,032.23	56,720,712.14	
1131 Cuentas a Cobrar Corrientes	23,343,853.12	23,534,729.25	
11316 Cuentas por Cobrar Corrientes	23,343,853.12	23,534,729.25	2
1132 Transferencias y otras cuentas por Cobrar	25,117,758.26	33,152,562.04	
11321 Transferencias por Cobrar	25,117,758.26	33,152,562.04	3
1138 Garantías	33,420.85	33,420.85	
11382 Garantías Varias	33,420.85	33,420.85	4
114 Fondos en Fideicomiso	19,936,490.00	19,936,490.00	
1141 Fondos en Fideicomiso	19,936,490.00	19,936,490.00	
11411 Fondos en Fideicomiso	19,936,490.00	19,936,490.00	5
115 Inventarios	357,384.58	1,000,167.19	
1151 Bienes Inventariables	357,384.58	1,000,167.19	
11512 Materiales y Suministros	351,994.18	995,967.19	6
11513 Medicamentos	5,390.40	4,200.00	7
Total Activo Corriente	637,154,136.77	266,330,905.14	
12 Activo no Corriente			
121 Inversiones Financieras no Corrientes	870,033,020.55	865,094,551.27	
1211 Títulos y Valores a Largo Plazo	458,112,100.00	458,112,100.00	
12112 Inversión en Acciones	458,112,100.00	458,112,100.00	8
1216 Cuentas a Cobrar a Largo Plazo	411,920,920.55	406,982,451.27	
12161 Cuentas a Cobrar a Largo Plazo	411,920,920.55	406,982,451.27	9
123 Propiedad, Planta y Equipo No concesionada	170,282,814.58	171,045,239.86	
1231 Tierras y Terrenos	146,739,172.36	146,739,172.36	
12311 Tierras y Terrenos	89,418,653.58	89,418,653.58	10
12312 Revaluos de Tierras y Terrenos	57,320,518.78	57,320,518.78	11
1232 Edificios	23,543,642.22	24,306,067.50	
12321 Edificios No Viviendas	18,256,230.76	18,256,230.76	12
12322 Depreciaciones Acumuladas de Edificios	-7,269,405.81	-6,506,980.53	13
12325 Revaluos de Edificios	12,556,817.27	12,556,817.27	14
124 Maquinaria y Equipo	3,916,688.22	3,084,512.87	
1241 Equipos de Oficina	524,840.08	405,852.22	
12411 Equipos de Oficina	9,071,923.84	8,885,331.34	15
12412 Depreciaciones Acumuladas de Equipo de Oficina	-8,547,083.76	-8,479,479.12	16
1242 Equipos Médicos y Sanitarios	2,600.00	2,600.00	
12421 Equipos Médicos y Sanitarios	2,600.00	2,600.00	17
1244 Equipos de Transporte	176,155.58	343,613.66	
12441 Equipos de Transporte	6,710,105.51	6,710,105.51	18
12442 Depreciaciones Acumuladas de Equipos de Transporte	-6,533,949.93	-6,366,491.85	19
1245 Equipos de Producción	9,726.05	15,019.49	
12451 Equipos de Producción	30,899.83	30,899.83	20
12452 Depreciaciones Acumuladas de Equipos de Producción	-21,173.78	-15,880.34	21
1246 Equipos de Comunicaciones	821,379.34	367,768.84	
12461 Equipos de Comunicaciones	1,235,268.77	690,566.03	22
12462 Depreciaciones Acumuladas de Equipos de Comunicaciones	-413,889.43	-322,797.19	23



Republica de Honduras

INSTITUTO HONDUREÑO DE TURISMO
ESTADO DE SITUACION FINANCIERA
AL 31 DE DICIEMBRE 2022
 (Valores en Lempiras)

23/01/2023 11:22:59 a.m.
 Gestión:2022
 r_efc_aeff_001
 Pagina 2 de 3

Cuenta Contable	Ejercicio Actual 31/12/2022	Ejercicio Anterior 31/12/2021	Nota
1247 Equipos de Informática	2,381,987.17	1,949,658.66	
12471 Equipos de Informática	4,463,214.56	3,622,571.65	24
12472 Depreciaciones Acumuladas de Equipos de Informática	-2,081,227.39	-1,672,912.99	25
126 Otros Bienes	343,405.68	255,304.89	
1261 Equipo de Hogar /Alojamiento	32,161.69	25,932.97	
12611 Equipo de Hogar /Alojamiento	37,392.01	30,147.01	26
12612 Depreciaciones Acumuladas de Equipo de Hogar /Alojamiento	-5,230.32	-4,214.04	27
1262 Libros, Revistas y Otros Coleccionables	137,885.00	137,885.00	
12621 Libros, Revistas y Otros Coleccionables	137,885.00	137,885.00	28
1265 Herramientas Mayores	82.99	2,850.92	
12651 Herramientas Mayores	15,250.00	15,250.00	29
12652 Depreciaciones Acumuladas de Herramientas Mayores	-15,167.01	-12,399.08	30
1266 Equipo para Laboratorio No Médico	173,276.00	88,636.00	
12661 Equipo para Laboratorio No Médico	173,276.00	88,636.00	31
128 Construcciones	3,261,190.75	5,508,463.71	
1281 Construcciones y Mejoras en Bienes de Dominio Privado	700.00	700.00	
12811 Construcciones y Mejoras en Bienes de Dominio Privado	700.00	700.00	32
1282 Construcciones y Mejoras de Bienes de Dominio Público	3,260,490.75	5,507,763.71	
12821 Construcciones y Mejoras de Bienes de Dominio Público	3,260,490.75	5,507,763.71	33
129 Activos Intangibles	455,940.94	430,852.54	
1291 Activos Intangibles	455,940.94	430,852.54	
12911 Activos Intangibles	455,940.94	430,852.54	34
Total Activo no Corriente	1,048,293,060.72	1,045,418,925.14	
13 Activos en Concesión			
134 Otros Bienes en Concesión	268,925.20	268,925.20	
1346 Equipo de Laboratorio No Médico en Concesión	268,925.20	268,925.20	
13461 Equipo de Laboratorio No Médico en Concesión	268,925.20	268,925.20	35
Total Activos en Concesión	268,925.20	268,925.20	
TOTAL ACTIVO	1,685,716,122.69	1,312,018,755.48	
2 PASIVO			
21 Pasivo Corriente			
211 Cuentas por Pagar	26,746,738.85	42,800,681.50	
2111 Cuentas por Pagar	20,650,652.24	16,492,418.32	
21111 Cuentas por Pagar Comerciales	17,818,337.90	11,913,937.19	36
21112 Cuentas por Pagar Contratistas	2,832,314.34	4,578,481.13	37
2112 Remuneraciones por Pagar	376,703.28	848,994.28	
21121 Sueldos y Salarios por Pagar	376,703.28	675,966.29	38
21122 Otros Servicios No Personales por Pagar	0.00	173,027.99	39
2113 Aportes y Retenciones por Pagar	1,711,331.93	3,131,024.28	
21131 Contribuciones Patronales por Pagar	103,434.88	108,402.03	40
21132 Prestaciones Sociales por Pagar	1,589,586.76	1,589,586.76	41
21133 Beneficios y Compensaciones por Pagar	8,917.16	1,423,642.34	42
21134 Deducciones por Pagar	9,393.15	9,393.15	43
2114 Cargas Fiscales	63,227.83	0.00	
21147 Impuestos Retenidos por Pagar	63,227.83	0.00	44
2115 Donaciones, Transferencias y Subsidios por Pagar	3,805,446.00	22,293,516.35	
21154 Transferencias por Pagar al Sector Público	724,000.00	12,000,000.00	45
21155 Transferencias por Pagar al Sector Privado	3,081,446.00	10,293,516.35	46
2119 Otras Cuentas por Pagar	139,377.57	34,728.27	
21196 Otras Cuentas por Pagar	139,377.57	34,728.27	47



Republica de Honduras

INSTITUTO HONDUREÑO DE TURISMO ESTADO DE SITUACION FINANCIERA

AL 31 DE DICIEMBRE 2022

(Valores en Lempiras)

23/01/2023 11:22:59 a.m.

Gestión:2022

r_efc_eelf_001

Página 3 de 3

Cuenta Contable	Ejercicio Actual 31/12/2022	Ejercicio Anterior 31/12/2021	Nota
213 Fondos de Terceros	191,974.00	320,980.58	
2131 Fondos de Terceros en Custodia y Garantía	191,974.00	320,980.58	
21311 Fondos de Terceros Recibidos en Custodia	190,674.00	319,680.58	48
21314 Embargos Judiciales en Custodia	1,300.00	1,300.00	49
214 Cuentas por Pagar Ejercicios Anteriores	42,306,912.52	24,389,594.09	
2141 Cuentas por Pagar Ejercicios Anteriores	7,297,690.40	1,824,207.44	
21411 Cuentas por Pagar Comerciales de Ejercicios Anteriores	7,297,690.40	1,824,207.44	50
2142 Sueldos por Pagar de Ejercicios Anteriores	169,287.99	281,781.82	
21421 Sueldos por Pagar Funcionarios de Ejercicios Anteriores	169,287.99	156,451.82	51
21425 Otros Servicios No Personales por Pagar de Ejercicios Anteriores	0.00	135,330.00	52
2143 Contribuciones y Deducciones por Pagar de Ejercicios Anteriores	221,191.83	221,191.83	
21431 Contribuciones Patronales por Pagar de Ejercicios Anteriores	680.13	680.13	53
21433 Beneficios y Compensaciones por Pagar de Ejercicios Anteriores	220,511.70	220,511.70	54
2145 Transferencias y Subsidios por Pagar de Ejercicios Anteriores	34,618,742.30	22,052,413.00	
21451 Transferencias al Sector Público por Pagar de Ejercicios Anteriores	28,925,000.00	20,000,000.00	55
21452 Transferencias al Sector Privado por Pagar de Ejercicios Anteriores	5,568,742.30	927,413.00	56
21458 Donaciones al Sector Público por Pagar de Ejercicios Anteriores	125,000.00	1,125,000.00	57
Total Pasivo Corriente	69,245,625.37	67,511,256.17	
TOTAL PASIVO	69,245,625.37	67,511,256.17	
3 PATRIMONIO			
31 Hacienda Pública			
311 Capital	455,264,402.84	455,264,402.84	
3111 Capital	455,264,402.84	455,264,402.84	
31111 Capital	455,264,402.84	455,264,402.84	58
314 Resultados	1,161,206,094.48	789,243,096.47	
3141 Resultados Acumulados de Ejercicios Anteriores	785,100,461.92	817,780,814.05	
31411 Resultados Acumulados de Ejercicios Anteriores	785,100,461.92	817,780,814.05	59
3142 Resultados del Ejercicio	376,105,632.56	-28,537,717.58	
31421 Resultados del Ejercicio	376,105,632.56	-28,537,717.58	60
TOTAL PATRIMONIO	1,616,470,497.32	1,244,507,499.31	
TOTAL PASIVO Y PATRIMONIO	1,685,716,122.69	1,312,018,755.48	

Lugar Tegucigalpa, D.C.

Fecha 20/12/2022

CONTADOR INSTITUCIONAL

MAXIMA AUTORIDAD INSTITUCIONAL



República de Honduras

INSTITUTO HONDUREÑO DE TURISMO
ESTADO DE RENDIMIENTO FINANCIERO
DEL 1 DE ENERO AL 31 DE DICIEMBRE 2022-2021
 (Valores en Lempiras)

23/01/2023 11:21:19 a.m.
 Gestión:2022
 r_efc_eaff_001
 Pagina 1 de 3

Cuenta Contable	Ejercicio Actual 31/12/2022	Ejercicio Anterior 31/12/2021	Nota
5 INGRESOS			
52 Ingresos no Tributarios			
521 Impuestos Indirectos	4,813,636.99	66,934.00	
5211 Tasas	71,600.00	55,600.00	
52111 Tasas	71,600.00	55,600.00	1
5214 Multas	4,742,036.99	11,334.00	
52141 Multas	4,742,036.99	11,334.00	2
Total Ingresos no Tributarios	4,813,636.99	66,934.00	
54 Ingresos de No Operación			
542 Alquileres	1,124,391.54	926,086.93	
5421 Alquileres	1,124,391.54	926,086.93	
54212 Otros Alquileres	1,124,391.54	926,086.93	3
Total Ingresos de No Operación	1,124,391.54	926,086.93	
55 Donaciones y Transferencias			
552 Donaciones de Capital	246,231,000.00	0.00	
5522 Donaciones de Capital Recibidas del Sector Externo	246,231,000.00	0.00	
55222 Donaciones de Capital de Gobiernos Externos	246,231,000.00	0.00	4
553 Transferencias Corrientes	254,913,063.43	182,000,023.00	
5531 Transferencias Corrientes del Sector Público	254,913,063.43	182,000,023.00	
55311 Transferencias de la Administración Central	254,913,063.43	182,000,023.00	5
Total Donaciones y Transferencias	501,144,063.43	182,000,023.00	
56 Otros Ingresos			
561 Otros Ingresos	9,303,323.12	579,932.05	
5611 Ganancias	9,303,323.12	579,932.05	
56114 Ganancias en Diferencias de Cambio	9,303,323.12	579,932.05	6
Total Otros Ingresos	9,303,323.12	579,932.05	
TOTAL INGRESOS	516,385,415.08	183,572,975.98	
6 GASTOS			
61 Gastos de Consumo			
611 Servicios Personales	73,807,625.77	64,756,798.81	
6111 Remuneraciones	73,807,625.77	64,756,798.81	
61111 Sueldos y Salarios	53,928,768.69	57,041,300.94	7
61112 Contribuciones Patronales	6,700,201.97	5,524,815.49	8
61113 Prestaciones Sociales	13,178,655.11	2,190,682.38	9
612 Servicios no Personales	46,884,040.07	38,536,045.76	
6121 Servicios Básicos	1,818,814.87	1,724,680.80	
61211 Servicios Básicos	1,818,814.87	1,724,680.80	10
6122 Alquileres y Derechos	9,956,220.08	10,197,126.21	
61221 Alquileres y Derechos	9,956,220.08	10,197,126.21	11
6123 Mantenimiento y Reparación de Bienes	101,581.81	0.00	
61231 Mantenimiento y Reparación de Bienes	101,581.81	0.00	12
6124 Mantenimiento y Reparación de Maquinaria y Equipo	1,260,042.59	1,455,307.79	
61241 Mantenimiento y Reparación de Maquinaria y Equipo	1,260,042.59	1,455,307.79	13
6125 Servicios Técnicos y Profesionales	0.00	223,127.99	
61251 Servicios Técnicos y Profesionales	0.00	223,127.99	14
6126 Servicios Comerciales y Financieros	18,413,662.88	13,675,478.40	
61261 Servicios Comerciales y Financieros	18,413,662.88	13,675,478.40	15
6127 Pasajes, Viáticos y otros Gastos de Viaje	8,435,733.65	6,393,093.55	
61271 Pasajes, Viáticos y otros Gastos de Viaje	8,435,733.65	6,393,093.55	16



Republica de Honduras

INSTITUTO HONDUREÑO DE TURISMO
ESTADO DE RENDIMIENTO FINANCIERO
DEL 1 DE ENERO AL 31 DE DICIEMBRE 2022-2021
 (Valores en Lempiras)

23/01/2023 11:21:19 a.m.
 Gestión:2022
 r_efc_eef_001
 Pagina 2 de 3

Cuenta Contable	Ejercicio Actual 31/12/2022	Ejercicio Anterior 31/12/2021	Nota
6128 Impuestos, Derechos, Tasas, Gastos Judiciales y Premios	1,313,102.86	1,070,627.43	
61282 Derechos y Tasas	111,917.23	107,926.92	17
61284 Cánones y Regalías	1,186,185.63	961,400.51	18
61285 Gastos Judiciales	15,000.00	11,300.00	19
6129 Otros Servicios no Personales	5,584,881.33	3,796,603.59	
61291 Otros Servicios no Personales	5,584,881.33	3,796,603.59	20
613 Materiales y Suministros	3,402,004.38	1,515,058.15	
6131 Materiales y Suministros	2,325,222.29	1,169,837.53	
61311 Productos Alimenticios, Agropecuarios y Forestales	95,704.77	135,214.21	21
61312 Textiles y Vestuarios	186,764.80	23,055.00	22
61313 Productos de Papel, Cartón e Impresos	98,509.44	71,731.91	23
61314 Productos de Cuero y Caucho	53,575.96	0.00	24
61315 Productos Químicos	1,655,795.73	910,610.75	25
61316 Productos Farmaceuticos y Medicinales	0.00	17,178.00	26
61317 Productos Metálicos	234,871.79	4,841.66	27
61318 Productos Minerales no Metálicos	0.00	7,206.00	28
6132 Materiales y Suministros Diversos	1,076,782.07	345,220.62	
61321 Elementos de Limpieza y Aseo Personal	13,812.00	4,664.22	29
61322 Utiles de Escritorio, Oficina y enseñanza	121,138.66	17,989.01	30
61324 Utensilios de Cocina y Comedor	22,898.80	0.00	31
61325 Instrumental, Materiales y Suministros Medicos	151,104.40	189,296.64	32
61326 Repuestos y Accesorios	767,828.21	133,270.75	33
615 Gasto por Depreciación, Amortización y Agotamiento de Activos No Concesionados	1,623,259.40	1,511,162.24	
6151 Gasto por Depreciación de la Propiedad	762,425.28	602,300.08	
61511 Gasto por Depreciación Edificios	762,425.28	602,300.08	34
6152 Gasto por Depreciación Maquinaria y Equipo	857,049.91	904,826.32	
61521 Gasto por Depreciación Equipos de Oficina	184,891.75	225,276.18	35
61524 Gasto por Depreciación Equipos de Transporte	167,458.08	174,850.08	36
61525 Gasto por Depreciación Equipos de Producción	5,293.44	5,293.44	
61526 Gasto por Depreciación Equipos de Comunicaciones	91,092.24	91,092.24	
61527 Gasto por Depreciación Equipos de Informática	408,314.40	408,314.40	
6154 Gasto por Depreciación de Otros Bienes	3,784.21	4,035.84	
61541 Gasto por Depreciación de Equipos de Hogar/ Alojamiento	1,016.28	1,016.28	
61543 Gasto por Depreciación Herramientas Mayores	2,767.93	3,019.56	37
617 Pérdidas Contingenciales	2,805,262.32	208,964.59	
6171 Pérdidas	2,805,262.32	208,964.59	
61715 Perdidas en Diferencias de Cambio	2,805,262.32	208,964.59	38
Total Gastos de Consumo	128,522,191.92	106,528,029.55	
64 Donaciones, Transferencias y Subsidios			
641 Donaciones Corrientes	1,154,000.00	0.00	
6411 Donaciones Corrientes al Sector Público	1,154,000.00	0.00	
64118 Donaciones Corrientes a Gobiernos Locales	1,154,000.00	0.00	39
643 Transferencias Corrientes	10,603,590.60	37,217,664.01	
6431 Transferencias Corrientes al Sector Público	2,946,000.00	20,336,447.00	
64311 Transferencias Corrientes a la Administración Central	0.00	6,816,447.00	40
64312 Transferencias Corrientes a Instituciones Descentralizadas	2,520,000.00	20,000.00	41
64318 Transferencias Corrientes a Gobiernos Locales	426,000.00	13,500,000.00	42
6432 Transferencias Corrientes al Sector Externo	3,081,144.60	5,183,103.00	
64321 Transferencias a Organismos Internacionales	3,081,144.60	5,183,103.00	43
6433 Transferencias Corrientes al Sector Privado	4,576,446.00	11,698,114.01	
64333 Transferencias Corrientes para Prestaciones de Asistencia Social	4,576,446.00	11,698,114.01	44



Republica de Honduras

INSTITUTO HONDUREÑO DE TURISMO
ESTADO DE RENDIMIENTO FINANCIERO
DEL 1 DE ENERO AL 31 DE DICIEMBRE 2022-2021
(Valores en Lempiras)

23/01/2023 11:21:19 a.m.
Gestión: 2022
r_efc_eeff_001
Pagina 3 de 3

Cuenta Contable	Ejercicio Actual 31/12/2022	Ejercicio Anterior 31/12/2021	Nota
646 Subsidios de Capital	0.00	68,365,000.00	
6462 Subsidios de Capital al Sector Privado	0.00	68,365,000.00	
64621 Subsidios de Capital al Sector Privado	0.00	68,365,000.00	45
Total Donaciones, Transferencias y Subsidios	11,757,590.60	105,582,664.01	
TOTAL GASTOS	140,279,782.52	212,110,693.56	
7 CUENTAS DE CIERRE			
71 Cuentas de Cierre			
711 Cuentas de Cierre	376,105,632.56	-28,537,717.58	
7111 Resumen de Ingresos y Gastos	376,105,632.56	-28,537,717.58	
71111 Resumen de Ingresos y Gastos	376,105,632.56	-28,537,717.58	
Total Cuentas de Cierre	376,105,632.56	-28,537,717.58	
TOTAL CUENTAS DE CIERRE	376,105,632.56	-28,537,717.58	



CONTADOR INSTITUCIONAL



MAXIMA AUTORIDAD INSTITUCIONAL
SUB SECRETARIA DE
PLANIFICACION
GESTION E INVERSIÓN

*INSTITUTO NACIONAL DE
FORMACIÓN PROFESIONAL
(INFOP)*



Republica de Honduras

INSTITUTO NACIONAL DE FORMACIÓN PROFESIONAL
ESTADO DE SITUACION FINANCIERA
AL 31 DE DICIEMBRE 2022
 (Valores en Lempiras)

19/01/2023 07:52:48 a.m.
 Gestión:2022
 r_efc_eeff_001
 Pagina 1 de 3

Cuenta Contable	Ejercicio Actual 31/12/2022	Ejercicio Anterior 31/12/2021	Nota
1 ACTIVO			
11 Activo Corriente			
111 Efectivo y Equivalentes	851,686,866.94	472,120,292.01	
1112 Bancos	851,686,866.94	472,120,292.01	
11122 Cuentas en Moneda Nacional	810,956,673.90	431,810,415.48	1
11128 Otras Cuentas Bancarias	701,813.84	701,813.84	2
11129 Depósitos a Plazo Fijo en Moneda Nacional	40,028,379.20	39,608,062.69	3
113 Cuentas a Cobrar Corrientes	94,593,898.07	162,211,291.21	
1131 Cuentas a Cobrar Corrientes	28,158,819.09	29,492,992.71	
11316 Cuentas por Cobrar Corrientes	28,158,819.09	29,492,992.71	4
1136 Otros Anticipos	66,435,078.98	132,718,298.50	
11361 Anticipos a Proveedores y Contratistas	37,919.01	308,858.05	5
11362 Anticipos de Sueldos	65,597,136.63	131,609,440.45	6
11363 Anticipos de Fondos Rotatorios	800,023.34	800,000.00	7
115 Inventarios	554,001.50	56,610.14	
1151 Bienes Inventariables	554,001.50	56,610.14	
11512 Materiales y Suministros	554,001.50	56,610.14	8
116 Otros Activos Corrientes	628,816.19	618,647.84	
1161 Otros Activos Corrientes	628,816.19	618,647.84	
11611 Gastos Pagados por Adelantado	628,816.19	618,647.84	9
Total Activo Corriente	947,463,582.70	635,006,841.20	
12 Activo no Corriente			
121 Inversiones Financieras no Corrientes	6,260,680.44	7,689,802.19	
1216 Cuentas a Cobrar a Largo Plazo	5,941,045.36	7,370,167.11	
12161 Cuentas a Cobrar a Largo Plazo	5,941,045.36	7,370,167.11	10
1217 Documentos a Cobrar a Largo Plazo	319,635.08	319,635.08	
12171 Documentos a Cobrar a Largo Plazo	319,635.08	319,635.08	11
123 Propiedad, Planta y Equipo No concesionada	134,904,566.50	141,554,369.19	
1231 Tierras y Terrenos	2,044,538.18	2,044,538.18	
12311 Tierras y Terrenos	2,044,538.18	2,044,538.18	12
1232 Edificios	132,860,028.32	139,509,831.01	
12321 Edificios No Viviendas	254,428,591.38	252,256,064.16	13
12322 Depreciaciones Acumuladas de Edificios	-121,568,563.06	-112,746,233.15	14
124 Maquinaria y Equipo	14,429,956.78	9,966,550.26	
1241 Equipos de Oficina	3,063,482.57	3,342,348.97	
12411 Equipos de Oficina	133,970,106.43	127,843,572.89	15
12412 Depreciaciones Acumuladas de Equipo de Oficina	-130,906,623.86	-124,501,223.92	16
1243 Equipos Educativos y Recreativos	1,134,998.60	216,068.78	
12431 Equipos Educativos y Recreativos	51,979,489.71	50,863,542.53	17
12432 Depreciaciones Acumuladas de Equipo Educativos y Recreativos	-50,844,491.11	-50,647,473.75	18
1244 Equipos de Transporte	8,922,771.63	3,591,431.59	
12441 Equipos de Transporte	37,658,521.98	31,399,023.96	19
12442 Depreciaciones Acumuladas de Equipos de Transporte	-28,735,750.35	-27,807,592.37	20
1245 Equipos de Producción	906,401.77	2,447,057.68	
12451 Equipos de Producción	201,751,693.05	200,788,067.28	21
12452 Depreciaciones Acumuladas de Equipos de Producción	-200,845,291.28	-198,341,009.60	22
1246 Equipos de Comunicaciones	402,302.21	369,643.24	
12461 Equipos de Comunicaciones	1,348,557.35	1,236,551.74	23
12462 Depreciaciones Acumuladas de Equipos de Comunicaciones	-946,255.14	-866,908.50	24
125 Activos Biológicos	45,209.77	45,209.77	



Republica de Honduras

INSTITUTO NACIONAL DE FORMACIÓN PROFESIONAL
ESTADO DE SITUACION FINANCIERA
AL 31 DE DICIEMBRE 2022
(Valores en Lempiras)

19/01/2023 07:52:48 a.m.
Gestión:2022
r_efc_eeff_001
Pagina 2 de 3

Cuenta Contable	Ejercicio Actual 31/12/2022	Ejercicio Anterior 31/12/2021	Nota
1251 Activos Biológicos	45,209.77	45,209.77	
12511 Activos Biológicos	45,209.77	45,209.77	25
126 Otros Bienes	0.00	0.00	
1262 Libros, Revistas y Otros Coleccionables	0.00	0.00	
12621 Libros, Revistas y Otros Coleccionables	533,386.84	533,386.84	26
12622 Depreciación Acumulada de Libros Revistas y Otros Coleccionables	-533,386.84	-533,386.84	27
129 Activos Inmateriales	241,769.24	281,802.35	
1291 Activos Intangibles	241,769.24	281,802.35	
12911 Activos Intangibles	32,388,771.40	32,388,771.40	28
12912 Amortización Acumulada de Activos Intangibles	-32,147,002.16	-32,106,969.05	29
Total Activo no Corriente	155,882,182.73	159,537,733.76	
TOTAL ACTIVO	1,103,345,765.43	794,544,574.96	
2 PASIVO			
21 Pasivo Corriente			
211 Cuentas por Pagar	180,088,168.47	146,997,932.82	
2111 Cuentas por Pagar	126,267,630.73	110,017,279.98	
21111 Cuentas por Pagar Comerciales	112,071,262.51	94,857,128.48	30
21112 Cuentas por Pagar Contratistas	14,196,368.22	15,160,151.50	31
2112 Remuneraciones por Pagar	40,567,369.50	23,378,595.01	
21121 Sueldos y Salarios por Pagar	40,567,369.50	23,378,595.01	32
2113 Aportes y Retenciones por Pagar	12,866,643.01	12,958,872.86	
21131 Contribuciones Patronales por Pagar	2,189,925.77	2,108,994.73	33
21134 Deducciones por Pagar	10,676,717.24	10,849,878.13	34
2118 Devoluciones por Pagar	386,525.23	643,184.97	
21182 Devolución de Garantías por Pagar	386,525.23	643,184.97	35
217 Otros Pasivos Corrientes	48,116,840.76	25,816,840.76	
2171 Otros Pasivos Corrientes	48,116,840.76	25,816,840.76	
21711 Ingresos Cobrados por Adelantado	319,635.08	319,635.08	36
21715 Previsiones y Cantidades Pendientes de Aplicación	47,797,205.68	25,497,205.68	37
Total Pasivo Corriente	228,205,009.23	172,814,773.58	
22 Pasivo no Corriente			
222 Endeudamiento de Largo Plazo	49,848,109.15	49,848,109.15	
2223 Préstamos Internos del Sector Publico de Largo Plazo	49,848,109.15	49,848,109.15	
22231 Préstamos Internos de la Administración Central de Largo Plazo	49,848,109.15	49,848,109.15	38
Total Pasivo no Corriente	49,848,109.15	49,848,109.15	
TOTAL PASIVO	278,053,118.38	222,662,882.73	
3 PATRIMONIO			
31 Hacienda Pública			
314 Resultados	825,292,647.05	571,881,692.23	
3141 Resultados Acumulados de Ejercicios Anteriores	552,982,605.16	443,255,281.29	
31411 Resultados Acumulados de Ejercicios Anteriores	552,982,605.16	443,255,281.29	39
3142 Resultados del Ejercicio	272,310,041.89	128,626,410.94	
31421 Resultados del Ejercicio	272,310,041.89	128,626,410.94	40
TOTAL PATRIMONIO	825,292,647.05	571,881,692.23	



Republica de Honduras

INSTITUTO NACIONAL DE FORMACIÓN PROFESIONAL
ESTADO DE SITUACION FINANCIERA
AL 31 DE DICIEMBRE 2022
(Valores en Lempiras)

19/01/2023 07:52:49 a.m.
Gestión: 2022
r_efc_eeff_001
Pagina 3 de 3

Cuenta Contable	Ejercicio Actual 31/12/2022	Ejercicio Anterior 31/12/2021	Nota
-----------------	--------------------------------	----------------------------------	------

TOTAL PASIVO Y PATRIMONIO	1,103,345,765.43	794,544,574.96	
---------------------------	------------------	----------------	--

Lugar Tegucigalpa M.D.C. , Fecha 19 de Enero 2023



CONTADOR INSTITUCIONAL
Kensy Mariel Ordoñez Portillo

MAXIMA AUTORIDAD INSTITUCIONAL
Fredis Alonso Cerrato Valladares





Republica de Honduras

INSTITUTO NACIONAL DE FORMACIÓN PROFESIONAL
ESTADO DE RENDIMIENTO FINANCIERO
DEL 1 DE ENERO AL 31 DE DICIEMBRE 2022-2021
(Valores en Lempiras)

19/01/2023 07:53:12 a.m.
Gestión: 2022
r_efc_eeff_001
Pagina 1 de 3

Cuenta Contable	Ejercicio Actual 31/12/2022	Ejercicio Anterior 31/12/2021	Nota
5 INGRESOS			
52 Ingresos no Tributarios			
522 Contribuciones a la Seguridad Social	1,229,579,181.03	1,080,805,543.72	
5225 Aportes al Sistema de Formación Profesional	1,229,579,181.03	1,080,805,543.72	
52251 Aportes Patronales al INFOP	1,229,579,181.03	1,080,805,543.72	1
Total Ingresos no Tributarios	1,229,579,181.03	1,080,805,543.72	
53 Ingresos de Operación			
532 Venta de Servicios	818,576.82	325,317.00	
5321 Venta de Servicios	818,576.82	325,317.00	
53211 Venta de Servicios	818,576.82	325,317.00	2
Total Ingresos de Operación	818,576.82	325,317.00	
54 Ingresos de No Operación			
541 Intereses	4,672,948.88	5,112,473.00	
5412 Intereses por Depósitos	4,672,948.88	5,112,473.00	
54121 Intereses por Depósitos	4,672,948.88	5,112,473.00	3
542 Alquileres	171,345.00	1,000.00	
5421 Alquileres	171,345.00	1,000.00	
54212 Otros Alquileres	171,345.00	1,000.00	4
Total Ingresos de No Operación	4,844,293.88	5,113,473.00	
55 Donaciones y Transferencias			
553 Transferencias Corrientes	23,674,103.97	1,188,950.00	
5531 Transferencias Corrientes del Sector Público	23,396,150.00	1,188,950.00	
55311 Transferencias de la Administración Central	23,396,150.00	1,188,950.00	5
5532 Transferencias Corrientes del Sector Externo	277,953.97	0.00	
55321 Transferencias Corrientes del Sector Externo	277,953.97	0.00	6
Total Donaciones y Transferencias	23,674,103.97	1,188,950.00	
56 Otros Ingresos			
561 Otros Ingresos	1,573,938.53	1,107,409.47	
5611 Ganancias	1,153,622.02	843,998.14	
56114 Ganancias en Diferencias de Cambio	1,153,622.02	843,998.14	7
5612 Ingresos Varios	420,316.51	263,411.33	
56123 Otros Ingresos	420,316.51	263,411.33	8
Total Otros Ingresos	1,573,938.53	1,107,409.47	
TOTAL INGRESOS	1,280,490,094.23	1,088,540,693.19	
6 GASTOS			
61 Gastos de Consumo			
611 Servicios Personales	805,597,372.97	749,418,452.03	
6111 Remuneraciones	805,597,372.97	749,418,452.03	
61111 Sueldos y Salarios	640,666,495.21	635,675,470.42	9
61112 Contribuciones Patronales	54,066,248.88	56,006,497.38	10
61113 Prestaciones Sociales	108,995,783.25	56,074,484.23	11
61114 Dietas	1,718,845.63	1,482,000.00	12
61115 Gastos de Representación	150,000.00	180,000.00	13
612 Servicios no Personales	134,465,964.57	164,958,269.84	
6121 Servicios Básicos	15,890,017.56	8,798,914.77	
61211 Servicios Básicos	15,890,017.56	8,798,914.77	14
6122 Alquileres y Derechos	417,915.90	626,186.00	
61221 Alquileres y Derechos	417,915.90	626,186.00	15



Republica de Honduras

INSTITUTO NACIONAL DE FORMACIÓN PROFESIONAL
ESTADO DE RENDIMIENTO FINANCIERO
DEL 1 DE ENERO AL 31 DE DICIEMBRE 2022-2021
(Valores en Lempiras)

19/01/2023 07:53:12 a.m.
Gestión:2022
r_efc_eeff_001
Pagina 2 de 3

Cuenta Contable	Ejercicio Actual 31/12/2022	Ejercicio Anterior 31/12/2021	Nota
6123 Mantenimiento y Reparación de Bienes	6,690,811.45	24,989,713.89	
61231 Mantenimiento y Reparación de Bienes	6,690,811.45	24,989,713.89	16
6124 Mantenimiento y Reparación de Maquinaria y Equipo	3,442,642.99	0.00	
61241 Mantenimiento y Reparación de Maquinaria y Equipo	3,442,642.99	0.00	17
6125 Servicios Técnicos y Profesionales	70,061,250.89	105,907,827.76	
61251 Servicios Técnicos y Profesionales	70,061,250.89	105,907,827.76	18
6126 Servicios Comerciales y Financieros	26,757,292.26	12,709,862.35	
61261 Servicios Comerciales y Financieros	26,757,292.26	12,709,862.35	19
6127 Pasajes, Viáticos y otros Gastos de Viaje	9,411,687.22	4,514,692.01	
61271 Pasajes, Viáticos y otros Gastos de Viaje	9,411,687.22	4,514,692.01	20
6128 Impuestos, Derechos, Tasas, Gastos Judiciales y Premios	872,651.44	837,883.69	
61281 Impuestos	487,010.97	464,736.70	21
61282 Derechos y Tasas	385,640.47	365,596.99	22
61283 Multas y Recargos	0.00	7,550.00	
6129 Otros Servicios no Personales	921,694.86	6,573,189.37	
61291 Otros Servicios no Personales	921,694.86	6,573,189.37	23
613 Materiales y Suministros	26,461,432.62	20,042,091.29	
6131 Materiales y Suministros	19,505,852.71	15,400,426.33	
61311 Productos Alimenticios, Agropecuarios y Forestales	3,757,304.06	1,842,646.75	24
61312 Textiles y Vestuarios	3,986,903.54	3,607,286.05	25
61313 Productos de Papel, Cartón e Impresos	1,865,977.88	2,350,556.79	26
61314 Productos de Cuero y Caucho	529,546.38	389,652.12	27
61316 Productos Farmacéuticos y Medicinales	6,181,275.06	5,399,439.72	28
61317 Productos Metálicos	2,648,025.54	1,437,916.36	29
61318 Productos Minerales no Metálicos	536,820.25	372,928.54	30
6132 Materiales y Suministros Diversos	6,955,579.91	4,641,664.96	
61321 Elementos de Limpieza y Aseo Personal	681,103.92	896,226.10	31
61322 Útiles de Escritorio, Oficina y enseñanza	630,041.97	359,020.84	32
61323 Útiles y Materiales Eléctricos	3,120,878.54	690,174.48	33
61324 Utensilios de Cocina y Comedor	23,014.96	13,349.25	34
61326 Instrumental, Materiales y Suministros Médicos	61,370.54	54,148.35	35
61326 Repuestos y Accesorios	2,439,169.98	2,628,745.94	36
615 Gasto por Depreciación, Amortización y Agotamiento de Activos No Concesionados	18,975,566.62	24,896,975.27	
6151 Gasto por Depreciación de la Propiedad	8,822,329.91	8,379,985.80	
61511 Gasto por Depreciación Edificios	8,822,329.91	8,379,985.80	37
6152 Gasto por Depreciación Maquinaria y Equipo	10,114,203.80	16,516,689.21	
61521 Gasto por Depreciación Equipos de Oficina	6,405,399.94	5,960,026.87	38
61523 Gasto por Depreciación Equipos Educativos y Recreativos	197,017.36	718,058.91	39
61524 Gasto por Depreciación Equipos de Transporte	928,157.98	984,919.72	40
61525 Gasto por Depreciación Equipos de Producción	2,504,281.68	8,785,217.57	41
61526 Gasto por Depreciación Equipos de Comunicaciones	79,346.64	68,466.14	42
6154 Gasto por Depreciación de Otros Bienes	0.00	300.26	
61542 Gasto por Depreciación de Libros Revistas y Otros Coleccionables	0.00	300.26	43
6156 Amortización Activos Inmateriales	40,033.11	0.00	
61561 Amortización Activos Intangibles	40,033.11	0.00	44
Total Gastos de Consumo	985,501,336.78	959,315,788.43	
64 Donaciones, Transferencias y Subsidios			
643 Transferencias Corrientes	2,678,715.56	598,493.82	
6432 Transferencias Corrientes al Sector Externo	0.00	169,943.82	
64321 Transferencias a Organismos Internacionales	0.00	169,943.82	45



Republica de Honduras

INSTITUTO NACIONAL DE FORMACIÓN PROFESIONAL
ESTADO DE RENDIMIENTO FINANCIERO
DEL 1 DE ENERO AL 31 DE DICIEMBRE 2022-2021
 (Valores en Lempiras)

19/01/2023 07:53:12 a.m.
 Gestión:2022
 r_efc_eeff_001
 Pagina 3 de 3

Cuenta Contable	Ejercicio Actual 31/12/2022	Ejercicio Anterior 31/12/2021	Nota
6433 Transferencias Corrientes al Sector Privado	2,678,715.56	428,550.00	
64332 Transferencias Corrientes para Becas y Beneficios Especiales	2,065,376.16	359,550.00	46
64333 Transferencias Corrientes para Prestaciones de Asistencia Social	613,339.40	69,000.00	47
Total Donaciones, Transferencias y Subsidios	2,678,715.56	598,493.82	
TOTAL GASTOS	988,180,052.34	959,914,282.25	
7 CUENTAS DE CIERRE			
71 Cuentas de Cierre			
711 Cuentas de Cierre	272,310,041.89	128,626,410.94	
7111 Resumen de Ingresos y Gastos	272,310,041.89	128,626,410.94	
71111 Resumen de Ingresos y Gastos	272,310,041.89	128,626,410.94	
Total Cuentas de Cierre	272,310,041.89	128,626,410.94	
TOTAL CUENTAS DE CIERRE	272,310,041.89	128,626,410.94	

Lugar Tegucigalpa M.D.C

, Fecha 19 de Enero 2023



CONTADOR INSTITUCIONAL
 Kensy Mariel Ordoñez Portillo



MAXIMA AUTORIDAD INSTITUCIONAL
 Fredis Alonso Cerrato Valladares

*INSTITUTO DE CRÉDITO
EDUCATIVO (EDUCREDITO)*



República de Honduras

INSTITUTO DE CRÉDITO EDUCATIVO

ESTADO DE SITUACION FINANCIERA

AL 31 DE DICIEMBRE 2022

(Valores en Lempiras)

26/01/2023 03:27:15 p.m.

Gestión: 2022

r_efc_eeff_001

Página 1 de 2

Cuenta Contable	Ejercicio Actual 31/12/2022	Ejercicio Anterior 31/12/2021	Nota
1 ACTIVO			
11 Activo Corriente			
111 Efectivo y Equivalentes	6,650,952.86	5,948,714.37	
1112 Bancos	6,650,952.86	5,948,714.37	
11122 Cuentas en Moneda Nacional	5,961,273.89	5,258,035.40	1
11123 Cuentas en Moneda Extranjera	689,678.97	689,678.97	
112 Inversiones Financieras Corrientes	1,708,923.97	1,708,923.97	
1122 Otras Inversiones de Corto Plazo	1,708,923.97	1,708,923.97	
11221 Otras Inversiones de Corto Plazo	1,708,923.97	1,708,923.97	
113 Cuentas a Cobrar Corrientes	2,189,554.33	2,150,735.53	
1131 Cuentas a Cobrar Corrientes	2,189,554.33	2,150,735.53	
11316 Cuentas por Cobrar Corrientes	2,189,554.33	2,150,735.53	2
115 Inventarios	269,217.26	268,955.92	
1151 Bienes Inventariables	269,217.26	268,955.92	
11512 Materiales y Suministros	269,217.26	268,955.92	3
116 Otros Activos Corrientes	62,478.00	62,478.00	
1161 Otros Activos Corrientes	62,478.00	62,478.00	
11611 Gastos Pagados por Adelantado	62,478.00	62,478.00	
Total Activo Corriente	10,881,126.42	10,139,807.79	
12 Activo no Corriente			
121 Inversiones Financieras no Corrientes	34,355,243.66	39,647,697.33	
1214 Préstamos al Sector Privado de Largo Plazo	34,355,243.66	39,647,697.33	
12141 Préstamos al Sector Privado de Largo Plazo	34,355,243.66	39,647,697.33	4
123 Propiedad, Planta y Equipo No concesionada	24,771,463.20	24,771,463.20	
1231 Tierras y Terrenos	6,440,541.00	6,440,541.00	
12311 Tierras y Terrenos	241,357.50	241,357.50	
12312 Revaluos de Tierras y Terrenos	6,199,183.50	6,199,183.50	
1232 Edificios	18,330,922.20	18,330,922.20	
12321 Edificios No Viviendas	8,693,611.58	8,693,611.58	
12322 Depreciaciones Acumuladas de Edificios	-4,638,930.88	-4,638,930.88	
12325 Revaluos de Edificios	14,276,241.50	14,276,241.50	
124 Maquinaria y Equipo	721,053.44	721,053.44	
1241 Equipos de Oficina	307,996.55	307,996.55	
12411 Equipos de Oficina	2,444,833.67	2,444,833.67	
12412 Depreciaciones Acumuladas de Equipo de Oficina	-2,136,837.12	-2,136,837.12	
1244 Equipos de Transporte	46,172.29	46,172.29	
12441 Equipos de Transporte	663,611.10	663,611.10	
12442 Depreciaciones Acumuladas de Equipos de Transporte	-617,438.81	-617,438.81	
1247 Equipos de Informática	366,884.60	366,884.60	
12471 Equipos de Informática	1,796,826.05	1,796,826.05	
12472 Depreciaciones Acumuladas de Equipos de Informática	-1,419,941.45	-1,419,941.45	
Total Activo no Corriente	59,847,760.30	65,140,213.97	
TOTAL ACTIVO	70,728,886.72	75,280,021.76	
2 PASIVO			
21 Pasivo Corriente			
211 Cuentas por Pagar	11,847,147.97	12,187,509.15	
2111 Cuentas por Pagar	527,450.66	332,951.18	
21111 Cuentas por Pagar Comerciales	527,450.66	332,951.18	5



Republica de Honduras

INSTITUTO DE CRÉDITO EDUCATIVO
ESTADO DE SITUACION FINANCIERA
AL 31 DE DICIEMBRE 2022
 (Valores en Lempiras)

26/01/2023 03:27:15 p.m.
 Gestión: 2022
 r_efc_eff_001
 Pagina 2 de 2

Cuenta Contable	Ejercicio Actual 31/12/2022	Ejercicio Anterior 31/12/2021	Nota
2113 Aportes y Retenciones por Pagar	11,319,697.31	11,854,557.97	
21131 Contribuciones Patronales por Pagar	11,319,697.31	11,854,557.97	6
Total Pasivo Corriente	11,847,147.97	12,187,509.15	
22 Pasivo no Corriente			
222 Endeudamiento de Largo Plazo	1,078,585.69	1,078,585.69	
2222 Préstamos Internos del Sector Privado de Largo Plazo	43,482.31	43,482.31	
22221 Préstamos Internos del Sector Privado de Largo Plazo	43,482.31	43,482.31	
2223 Préstamos Internos del Sector Público de Largo Plazo	1,035,103.38	1,035,103.38	
22231 Préstamos Internos de la Administración Central de Largo Plazo	668,147.38	668,147.38	
22232 Préstamos Internos de Instituciones Descentralizadas de Largo Plazo	133,399.28	133,399.28	
22235 Préstamos Internos de Empresas Públicas Financieras de Largo Plazo	26,785.12	26,785.12	
22236 Préstamos Internos de Empresas Públicas No Financieras de Largo Plazo	158,135.60	158,135.60	
22238 Préstamos Internos de Gobiernos Locales de Largo Plazo	48,636.00	48,636.00	
Total Pasivo no Corriente	1,078,585.69	1,078,585.69	
TOTAL PASIVO	12,925,733.66	13,266,094.84	
3 PATRIMONIO			
31 Hacienda Pública			
311 Capital	19,222,912.99	24,185,652.43	
3111 Capital	19,222,912.99	24,185,652.43	
31111 Capital	19,222,912.99	24,185,652.43	
312 Reservas	37,973,564.56	37,901,964.84	
3121 Reservas	37,973,564.56	37,901,964.84	
31211 Reservas	37,973,564.56	37,901,964.84	
314 Resultados	606,675.51	-73,690.35	
3141 Resultados Acumulados de Ejercicios Anteriores	5,123,048.45	2,641,678.73	
31411 Resultados Acumulados de Ejercicios Anteriores	5,123,048.45	2,641,678.73	
3142 Resultados del Ejercicio	-4,516,372.94	-2,715,369.08	
31421 Resultados del Ejercicio	-4,516,372.94	-2,715,369.08	
TOTAL PATRIMONIO	57,803,153.06	62,013,925.92	
TOTAL PASIVO Y PATRIMONIO	70,728,886.72	75,280,021.76	



Lugar Tegucigalpa M.D.C.

Fecha 26 de Enero 2023



[Firma]
 MAXIMA AUTORIDAD INSTITUCIONAL





Republica de Honduras

INSTITUTO DE CRÉDITO EDUCATIVO
ESTADO DE RENDIMIENTO FINANCIERO
DEL 1 DE ENERO AL 31 DE DICIEMBRE 2022-2021
 (Valores en Lempiras)

25/01/2023 03:42:49 p.m.
 Gestión:2022
 r_efc_oeff_001
 Pagina 1 de 2

Cuenta Contable	Ejercicio Actual 31/12/2022	Ejercicio Anterior 31/12/2021	Nota
5 INGRESOS			
54 Ingresos de No Operación			
541 Intereses	4,158,704.04	3,501,123.33	
5411 Intereses por Préstamos	3,807,799.70	3,444,593.87	
54111 Intereses por Préstamos	3,807,799.70	3,444,593.87	1
5412 Intereses por Depósitos	350,904.34	56,529.46	
54121 Intereses por Depósitos	350,904.34	56,529.46	2
542 Alquileres	968,561.30	1,927,158.95	
5421 Alquileres	968,561.30	1,927,158.95	
54212 Otros Alquileres	968,561.30	1,927,158.95	3
Total Ingresos de No Operación	5,127,265.34	5,428,282.28	
56 Otros Ingresos			
561 Otros Ingresos	8,750.03	106,100.96	
5612 Ingresos Varios	8,750.03	106,100.96	
56123 Otros Ingresos	8,750.03	106,100.96	4
Total Otros Ingresos	8,750.03	106,100.96	
TOTAL INGRESOS	5,136,015.37	5,534,383.24	
6 GASTOS			
61 Gastos de Consumo			
611 Servicios Personales	8,101,651.58	6,912,084.59	
6111 Remuneraciones	8,101,651.58	6,912,084.59	
61111 Sueldos y Salarios	6,448,771.29	5,449,127.78	5
61112 Contribuciones Patronales	881,123.15	757,781.56	6
61113 Prestaciones Sociales	703,757.14	705,175.25	
61115 Gastos de Representación	68,000.00	0.00	
612 Servicios no Personales	1,084,745.85	842,736.59	
6121 Servicios Básicos	447,924.33	225,206.56	
61211 Servicios Básicos	447,924.33	225,206.56	7
6123 Mantenimiento y Reparación de Bienes	34,186.07	125,843.36	
61231 Mantenimiento y Reparación de Bienes	34,186.07	125,843.36	8
6124 Mantenimiento y Reparación de Maquinaria y Equipo	99,128.33	85,720.29	
61241 Mantenimiento y Reparación de Maquinaria y Equipo	99,128.33	85,720.29	9
6126 Servicios Comerciales y Financieros	381,515.10	289,637.46	
61261 Servicios Comerciales y Financieros	381,515.10	289,637.46	10
6127 Pasajes, Viáticos y otros Gastos de Viaje	12,336.75	16,927.00	
61271 Pasajes, Viáticos y otros Gastos de Viaje	12,336.75	16,927.00	11
6128 Impuestos, Derechos, Tasas, Gastos Judiciales y Premios	0.00	1,005.21	
61283 Multas y Recargos	0.00	1,005.21	
6129 Otros Servicios no Personales	109,655.27	98,396.71	
61291 Otros Servicios no Personales	109,655.27	98,396.71	12
613 Materiales y Suministros	121,330.62	172,166.26	
6131 Materiales y Suministros	69,851.17	102,256.76	
61312 Textiles y Vestuarios	0.00	9,982.00	
61313 Productos de Papel, Cartón e Impresos	21,999.35	20,835.67	13
61314 Productos de Cuero y Caucho	710.00	19,180.44	14
61315 Productos Químicos	47,141.82	52,258.85	15
6132 Materiales y Suministros Diversos	51,479.45	68,909.50	
61321 Elementos de Limpieza y Aseo Personal	7,969.50	9,338.50	16
61322 Útiles de Escritorio, Oficina e enseñanza	3,737.08	7,919.09	17
61324 Utensilios de Cocina y Comedor	0.00	5,440.01	




Republica de Honduras

INSTITUTO DE CRÉDITO EDUCATIVO
ESTADO DE RENDIMIENTO FINANCIERO
DEL 1 DE ENERO AL 31 DE DICIEMBRE 2022-2021
 (Valores en Lempiras)


25/01/2023 03:42:49 p.m.
 Gestión: 2022
 r_efc_eef_001
 Pagina 2 de 2

Cuenta Contable	Ejercicio Actual 31/12/2022	Ejercicio Anterior 31/12/2021	Nota
6132 Materiales y Suministros Diversos	51,479.45	59,909.50	
61326 Repuestos y Accesorios	39,772.87	47,211.90	18
Total Gastos de Consumo	9,307,728.05	7,926,987.44	
64 Donaciones, Transferencias y Subsidios			
643 Transferencias Corrientes	344,660.26	322,764.88	
6431 Transferencias Corrientes al Sector Público	10,000.00	20,000.00	
64312 Transferencias Corrientes a Instituciones Descentralizadas	10,000.00	20,000.00	19
6433 Transferencias Corrientes al Sector Privado	334,660.26	302,764.88	
64332 Transferencias Corrientes para Becas y Beneficios Especiales	334,660.26	302,764.88	20
Total Donaciones, Transferencias y Subsidios	344,660.26	322,764.88	
TOTAL GASTOS	9,652,388.31	8,249,752.32	
7 CUENTAS DE CIERRE			
71 Cuentas de Cierre			
711 Cuentas de Cierre	-4,516,372.94	-2,715,369.08	
7111 Resumen de Ingresos y Gastos	-4,516,372.94	-2,715,369.08	
71111 Resumen de Ingresos y Gastos	-4,516,372.94	-2,715,369.08	
Total Cuentas de Cierre	-4,516,372.94	-2,715,369.08	
TOTAL CUENTAS DE CIERRE	-4,516,372.94	-2,715,369.08	



Lugar Tegucigalpa M.D.C

Fecha 25 de Enero de 2023



*INSTITUTO HONDUREÑO DE
ANTROPOLOGÍA E HISTORIA
(IHAH)*



Republica de Honduras

INSTITUTO HONDUREÑO DE ANTROPOLOGÍA E HISTORIA

ESTADO DE SITUACION FINANCIERA

AL 31 DE DICIEMBRE 2022

(Valores en Lempiras)

10/01/2023 03:40:29 p.m.

Gestión:2022

r_efc_eeff_001

Pagina 1 de 2

Cuenta Contable	Ejercicio Actual 31/12/2022	Ejercicio Anterior 31/12/2021	Nota
1 ACTIVO			
11 Activo Corriente			
111 Efectivo y Equivalentes	20,280,426.97	10,011,774.49	
1111 Caja	6,399,761.85	1,869,609.54	
11111 Caja Chica (Inst. Descentralizadas)	6,399,761.85	1,869,609.54	1
1112 Bancos	13,880,665.12	8,142,164.95	
11124 Fondos de Instituciones en la CUT	13,880,665.12	8,142,164.95	2
112 Inversiones Financieras Corrientes	1,181,560.87	1,181,560.87	
1122 Otras Inversiones de Corto Plazo	1,181,560.87	1,181,560.87	
11221 Otras Inversiones de Corto Plazo	1,181,560.87	1,181,560.87	
113 Cuentas a Cobrar Corrientes	1,727,870.13	1,727,870.13	
1131 Cuentas a Cobrar Corrientes	1,457,870.13	1,457,870.13	
11316 Cuentas por Cobrar Corrientes	1,457,870.13	1,457,870.13	
1136 Otros Anticipos	270,000.00	270,000.00	
11363 Anticipos de Fondos Rotatorios	270,000.00	270,000.00	
115 Inventarios	2,300,427.94	2,307,608.94	
1151 Bienes Inventariables	2,300,427.94	2,307,608.94	
11511 Inventario de Bienes y Productos para la Venta	2,300,427.94	2,307,608.94	3
Total Activo Corriente	25,490,285.91	15,228,814.43	
12 Activo no Corriente			
123 Propiedad, Planta y Equipo No concesionada	20,863,255.81	20,992,117.23	
1231 Tierras y Terrenos	18,474,062.50	18,474,062.50	
12311 Tierras y Terrenos	18,474,062.50	18,474,062.50	
1232 Edificios	2,376,786.31	2,505,647.73	
12321 Edificios No Viviendas	8,911,098.82	8,911,098.82	
12322 Depreciaciones Acumuladas de Edificios	-6,534,312.51	-6,405,451.09	
1235 Instalaciones	12,407.00	12,407.00	
12351 Instalaciones	1,273,216.12	1,273,216.12	
12352 Depreciaciones Acumuladas de Instalaciones	-1,260,809.12	-1,260,809.12	
124 Maquinaria y Equipo	542,020.35	498,333.87	
1241 Equipos de Oficina	218,289.11	188,550.73	
12411 Equipos de Oficina	5,302,022.46	5,252,651.19	4
12412 Depreciaciones Acumuladas de Equipo de Oficina	-5,083,733.35	-5,064,100.46	
1242 Equipos Médicos y Sanitarios	42.28	42.28	
12421 Equipos Médicos y Sanitarios	4,231.64	4,231.64	
12422 Depreciaciones Acumuladas de Equipo Médicos y Sanitarios	-4,189.36	-4,189.36	
1243 Equipos Educativos y Recreativos	5,544.05	8,793.33	
12431 Equipos Educativos y Recreativos	752,063.45	752,063.45	
12432 Depreciaciones Acumuladas de Equipo Educativos y Recreativos	-746,519.40	-743,270.12	
1244 Equipos de Transporte	74,425.29	74,425.29	
12441 Equipos de Transporte	7,442,528.59	7,442,528.59	
12442 Depreciaciones Acumuladas de Equipos de Transporte	-7,368,103.30	-7,368,103.30	
1245 Equipos de Producción	94,582.50	96,983.70	
12451 Equipos de Producción	9,270,814.31	9,270,814.31	
12452 Depreciaciones Acumuladas de Equipos de Producción	-9,176,231.81	-9,173,830.61	
1246 Equipos de Comunicaciones	27,317.76	30,235.46	
12461 Equipos de Comunicaciones	1,556,533.12	1,556,533.12	
12462 Depreciaciones Acumuladas de Equipos de Comunicaciones	-1,529,215.36	-1,526,297.66	
1247 Equipos de Informática	121,819.36	99,303.08	
12471 Equipos de Informática	6,100,731.95	6,063,221.47	5



Republica de Honduras

INSTITUTO HONDUREÑO DE ANTROPOLOGÍA E HISTORIA

ESTADO DE SITUACION FINANCIERA

AL 31 DE DICIEMBRE 2022

(Valores en Lempiras)

10/01/2023 03:40:29 p.m.

Gestión:2022

r_efc_eeff_001

Página 2 de 2

Cuenta Contable	Ejercicio Actual 31/12/2022	Ejercicio Anterior 31/12/2021	Nota
1247 Equipos de Informática	121,819.36	99,303.08	
12472 Depreciaciones Acumuladas de Equipos de Informática	-5,978,912.59	-5,963,918.39	
126 Otros Bienes	254,924.25	254,924.25	
1261 Equipo de Hogar /Alojamiento	1,650.00	1,650.00	
12611 Equipo de Hogar /Alojamiento	1,650.00	1,650.00	
1262 Libros, Revistas y Otros Coleccionables	143,096.03	143,096.03	
12621 Libros, Revistas y Otros Coleccionables	143,096.03	143,096.03	
1264 Bienes por Adquirir	110,178.22	110,178.22	
12641 Bienes por Adquirir	110,178.22	110,178.22	
128 Construcciones	220,420,412.76	212,901,355.19	
1282 Construcciones y Mejoras de Bienes de Dominio Público	220,420,412.76	212,901,355.19	
12821 Construcciones y Mejoras de Bienes de Dominio Público	220,420,412.76	212,901,355.19	6
129 Activos Inmateriales	236,641.06	163,949.91	
1291 Activos Intangibles	236,641.06	163,949.91	
12911 Activos Intangibles	236,641.06	163,949.91	7
Total Activo no Corriente	242,317,254.23	234,810,680.45	
TOTAL ACTIVO	267,807,540.14	250,039,494.88	
2 PASIVO			
21 Pasivo Corriente			
211 Cuentas por Pagar	6,264,275.78	2,425,850.54	
2113 Aportes y Retenciones por Pagar	4,171,430.18	1,349,089.04	
21131 Contribuciones Patronales por Pagar	4,171,430.18	1,349,089.04	8
2119 Otras Cuentas por Pagar	2,092,845.60	1,076,761.50	
21196 Otras Cuentas por Pagar	2,092,845.60	1,076,761.50	9
Total Pasivo Corriente	6,264,275.78	2,425,850.54	
TOTAL PASIVO	6,264,275.78	2,425,850.54	
3 PATRIMONIO			
31 Hacienda Pública			
311 Capital	250,564,621.05	231,189,044.35	
3111 Capital	250,564,621.05	231,189,044.35	
31111 Capital	250,564,621.05	231,189,044.35	10
314 Resultados	10,978,643.31	16,424,599.99	
3141 Resultados Acumulados de Ejercicios Anteriores	147,111.99	8,485,811.30	
31411 Resultados Acumulados de Ejercicios Anteriores	147,111.99	8,485,811.30	11
3142 Resultados del Ejercicio	10,831,531.32	7,938,788.69	
31421 Resultados del Ejercicio	10,831,531.32	7,938,788.69	12
TOTAL PATRIMONIO	261,543,264.36	247,613,644.34	
TOTAL PASIVO Y PATRIMONIO	267,807,540.14	250,039,494.88	

Lugar Tegucigalpa M. D. C., Fecha 25 de enero 2023


Dunia Yaquelin Lagos
CONTADOR INSTITUCIONAL


Rolando Canizares Vijil
MAXIMA AUTORIDAD INSTITUCIONAL



Republica de Honduras

INSTITUTO HONDUREÑO DE ANTROPOLOGÍA E HISTORIA
ESTADO DE RENDIMIENTO FINANCIERO
DEL 1 DE ENERO AL 31 DE DICIEMBRE 2022-2021
 (Valores en Lempiras)

10/01/2023 02:50:41 p.m.
 Gestión:2022
 r_efc_eeff_001
 Pagina 1 de 2

Cuenta Contable	Ejercicio Actual 31/12/2022	Ejercicio Anterior 31/12/2021	Nota
5 INGRESOS			
53 Ingresos de Operación			
532 Venta de Servicios	20,986,025.04	11,096,280.39	
5321 Venta de Servicios	20,986,025.04	11,096,280.39	
53211 Venta de Servicios	20,986,025.04	11,096,280.39	1
Total Ingresos de Operación	20,986,025.04	11,096,280.39	
54 Ingresos de No Operación			
541 Intereses	45,734.54	116,111.55	
5412 Intereses por Depósitos	45,734.54	116,111.55	
54121 Intereses por Depósitos	45,734.54	116,111.55	2
542 Alquileres	95,500.00	32,395.55	
5421 Alquileres	95,500.00	32,395.55	
54212 Otros Alquileres	95,500.00	32,395.55	3
Total Ingresos de No Operación	141,234.54	148,507.10	
55 Donaciones y Transferencias			
553 Transferencias Corrientes	32,563,127.00	32,127,504.00	
5531 Transferencias Corrientes del Sector Público	32,563,127.00	32,127,504.00	
55311 Transferencias de la Administración Central	32,563,127.00	32,127,504.00	4
554 Transferencias de Capital	0.00	6,080,063.00	
5541 Transferencias de Capital Recibidas del Sector Publico	0.00	6,080,063.00	
55411 Transferencias de Capital de la Administracion Central	0.00	6,080,063.00	5
Total Donaciones y Transferencias	32,563,127.00	38,207,567.00	
56 Otros Ingresos			
561 Otros Ingresos	1,454,132.07	146,325.85	
5612 Ingresos Varios	1,454,132.07	146,325.85	
56121 Ingresos por Clasificar	1,454,132.07	146,325.85	6
Total Otros Ingresos	1,454,132.07	146,325.85	
TOTAL INGRESOS	55,144,518.65	49,598,680.34	
6 GASTOS			
61 Gastos de Consumo			
611 Servicios Personales	37,471,566.11	37,181,020.40	
6111 Remuneraciones	37,471,566.11	37,181,020.40	
61111 Sueldos y Salarios	30,792,429.02	30,647,960.51	7
61112 Contribuciones Patronales	4,311,694.21	4,306,115.64	
61113 Prestaciones Sociales	2,367,442.88	2,031,944.25	
61115 Gastos de Representacion	0.00	195,000.00	
612 Servicios no Personales	4,906,642.13	2,495,028.70	
6121 Servicios Básicos	1,629,185.59	952,190.24	
61211 Servicios Básicos	1,629,185.59	952,190.24	8
6122 Alquileres y Derechos	11,200.00	0.00	
61221 Alquileres y Derechos	11,200.00	0.00	9
6123 Mantenimiento y Reparación de Bienes	166,942.39	214,576.96	
61231 Mantenimiento y Reparación de Bienes	166,942.39	214,576.96	
6124 Mantenimiento y Reparación de Maquinaria y Equipo	0.00	32,568.67	
61241 Mantenimiento y Reparación de Maquinaria y Equipo	0.00	32,568.67	
6125 Servicios Técnicos y Profesionales	763,871.22	6,550.00	
61251 Servicios Técnicos y Profesionales	763,871.22	6,550.00	10
6126 Servicios Comerciales y Financieros	427,778.01	382,596.17	
61261 Servicios Comerciales y Financieros	427,778.01	382,596.17	11



Republica de Honduras

INSTITUTO HONDUREÑO DE ANTROPOLOGÍA E HISTORIA
ESTADO DE RENDIMIENTO FINANCIERO
DEL 1 DE ENERO AL 31 DE DICIEMBRE 2022-2021
 (Valores en Lempiras)

10/01/2023 02:50:41 p.m.
 Gestión:2022
 r_efc_eeff_001
 Pagina 2 de 2

Cuenta Contable	Ejercicio Actual 31/12/2022	Ejercicio Anterior 31/12/2021	Nota
6127 Pasajes, Viáticos y otros Gastos de Viaje	474,288.54	225,303.25	
61271 Pasajes, Viáticos y otros Gastos de Viaje	474,288.54	225,303.25	12
6128 Impuestos, Derechos, Tasas, Gastos Judiciales y Premios	343,146.29	97,291.40	
61282 Derechos y Tasas	343,146.29	97,291.40	13
6129 Otros Servicios no Personales	1,090,230.09	583,952.01	
61291 Otros Servicios no Personales	1,090,230.09	583,952.01	14
613 Materiales y Suministros	1,755,541.40	1,736,198.80	
6131 Materiales y Suministros	1,320,658.29	1,449,347.59	
61311 Productos Alimenticios, Agropecuarios y Forestales	306,688.97	408,406.99	
61312 Textiles y Vestuarios	29,892.50	16,958.02	
61313 Productos de Papel, Cartón e Impresos	220,784.37	115,405.54	15
61314 Productos de Cuero y Caucho	59,173.22	34,335.00	
61315 Productos Químicos	508,340.74	452,631.44	
61316 Productos Farmaceuticos y Medicinales	92,906.00	192,574.31	
61317 Productos Metálicos	87,778.02	215,436.29	
61318 Productos Minerales no Metálicos	15,094.47	13,600.00	
6132 Materiales y Suministros Diversos	434,883.11	286,851.21	
61321 Elementos de Limpieza y Aseo Personal	90,230.63	76,699.66	16
61322 Útiles de Escritorio, Oficina y enseñanza	109,664.96	26,970.03	
61323 Útiles y Materiales Eléctricos	18,271.56	65,672.45	
61324 Utensilios de Cocina y Comedor	2,260.12	0.00	
61326 Repuestos y Accesorios	214,455.84	117,509.07	
614 Costos de Producción y Ventas	7,181.00	5,249.00	
6141 Costos de Producción y Ventas	7,181.00	5,249.00	
61411 Costos de Producción	7,181.00	5,249.00	
615 Gasto por Depreciación, Amortización y Agotamiento de Activos No Concesionados	172,056.69	242,394.75	
6151 Gasto por Depreciación de la Propiedad	128,861.42	155,029.92	
61511 Gasto por Depreciación Edificios	128,861.42	155,029.92	
6152 Gasto por Depreciación Maquinaria y Equipo	43,195.27	87,364.83	
61521 Gasto por Depreciación Equipos de Oficina	43,195.27	87,364.83	
Total Gastos de Consumo	44,312,987.33	41,659,891.65	
TOTAL GASTOS	44,312,987.33	41,659,891.65	
7 CUENTAS DE CIERRE			
71 Cuentas de Cierre			
711 Cuentas de Cierre	10,831,531.32	7,938,788.69	
7111 Resumen de Ingresos y Gastos	10,831,531.32	7,938,788.69	
71111 Resumen de Ingresos y Gastos	10,831,531.32	7,938,788.69	17
Total Cuentas de Cierre	10,831,531.32	7,938,788.69	
TOTAL CUENTAS DE CIERRE	10,831,531.32	7,938,788.69	

Lugar Tegucigalpa M. D. C., Fecha 25 de enero 2023

Dunia Yaquelin Lagos
 CONTADOR INSTITUCIONAL

Rolando Canizales Vijiil
 MAXIMA AUTORIDAD INSTITUCIONAL

*CONSEJO NACIONAL
SUPERIOR DE COOPERATIVAS
(CONSUCOOP)*



Republica de Honduras

CONSEJO NACIONAL SUPERVISOR DE COOPERATIVAS
ESTADO DE SITUACION FINANCIERA

AL 31 DE DICIEMBRE 2022
(Valores en Lempiras)

26/01/2023 10:59:03 a.m.
Gestión:2022
r_efc_eeff_001
Pagina 1 de 3

Cuenta Contable	Ejercicio Actual 31/12/2022	Ejercicio Anterior 31/12/2021	Nota
1 ACTIVO			
11 Activo Corriente			
111 Efectivo y Equivalentes	59,764,740.40	39,741,447.78	
1112 Bancos	59,764,740.40	39,741,447.78	
11122 Cuentas en Moneda Nacional	5,828,206.33	0.00	1
11124 Fondos de Instituciones en la CUT	53,936,534.07	39,741,447.78	2
112 Inversiones Financieras Corrientes	9,012,500.00	9,025,000.00	
1121 Títulos y Valores de Corto Plazo	12,500.00	25,000.00	
11211 Inversion en Bonos	12,500.00	25,000.00	3
1122 Otras Inversiones de Corto Plazo	9,000,000.00	9,000,000.00	
11221 Otras Inversiones de Corto Plazo	9,000,000.00	9,000,000.00	4
113 Cuentas a Cobrar Corrientes	6,005,645.20	7,344,408.69	
1131 Cuentas a Cobrar Corrientes	2,550,465.02	3,889,228.51	
11311 Cuentas a Cobrar Corrientes por Impuestos	50,532.68	50,532.68	5
11312 Intereses por Cobrar	229.15	458.32	6
11316 Cuentas por Cobrar Corrientes	2,499,703.19	3,838,237.51	7
1132 Transferencias y otras cuentas por Cobrar	3,240,148.30	3,240,148.30	
11321 Transferencias por Cobrar	626,606.31	626,606.31	8
11322 Cuentas por Cobrar Ejercicios Anteriores	2,613,541.99	2,613,541.99	9
1138 Garantías	215,031.88	215,031.88	
11381 Garantías por Alquileres	215,031.88	215,031.88	10
115 Inventarios	934,706.93	1,220,967.47	
1151 Bienes Inventariables	934,706.93	1,220,967.47	
11511 Inventario de Bienes y Productos para la Venta	663,569.02	1,034,446.83	11
11512 Materiales y Suministros	271,137.91	186,520.64	12
116 Otros Activos Corrientes	151,576.43	120,126.14	
1161 Otros Activos Corrientes	151,576.43	120,126.14	
11611 Gastos Pagados por Adelantado	151,576.43	120,126.14	13
Total Activo Corriente	75,869,168.96	57,451,950.08	
12 Activo no Corriente			
121 Inversiones Financieras no Corrientes	177,000.00	177,000.00	
1216 Cuentas a Cobrar a Largo Plazo	177,000.00	177,000.00	
12161 Cuentas a Cobrar a Largo Plazo	177,000.00	177,000.00	14
123 Propiedad, Planta y Equipo No concesionada	1,652,327.90	1,652,327.90	
1231 Tierras y Terrenos	1,579,697.94	1,579,697.94	
12311 Tierras y Terrenos	1,579,697.94	1,579,697.94	15
1235 Instalaciones	72,629.96	72,629.96	
12351 Instalaciones	782,105.80	782,105.80	16
12352 Depreciaciones Acumuladas de Instalaciones	-709,475.84	-709,475.84	17
124 Maquinaria y Equipo	2,559,103.91	1,187,422.66	
1241 Equipos de Oficina	666,772.27	442,095.18	
12411 Equipos de Oficina	2,397,823.33	2,027,508.85	18
12412 Depreciaciones Acumuladas de Equipo de Oficina	-1,731,051.06	-1,585,413.67	19
1244 Equipos de Transporte	88,944.10	93,733.78	
12441 Equipos de Transporte	1,553,556.84	1,553,556.84	20
12442 Depreciaciones Acumuladas de Equipos de Transporte	-1,464,612.74	-1,459,823.06	21
1246 Equipos de Comunicaciones	7,979.83	7,979.83	
12461 Equipos de Comunicaciones	157,286.80	157,286.80	22
12462 Depreciaciones Acumuladas de Equipos de Comunicaciones	-149,306.97	-149,306.97	23



Republica de Honduras

CONSEJO NACIONAL SUPERVISOR DE COOPERATIVAS
ESTADO DE SITUACION FINANCIERA

AL 31 DE DICIEMBRE 2022
(Valores en Lempiras)

26/01/2023 10:59:03 a.m.
Gestión:2022
r_efc_eeff_001
Pagina 2 de 3

Cuenta Contable	Ejercicio Actual 31/12/2022	Ejercicio Anterior 31/12/2021	Nota
1247 Equipos de Informática	1,795,407.71	643,613.87	
12471 Equipos de Informática	4,631,294.88	3,119,056.62	24
12472 Depreciaciones Acumuladas de Equipos de Informática	-2,835,887.17	-2,475,442.75	25
126 Otros Bienes	56,674.63	34,639.30	
1261 Equipo de Hogar /Alojamiento	56,674.63	34,639.30	
12611 Equipo de Hogar /Alojamiento	132,383.50	102,840.00	26
12612 Depreciaciones Acumuladas de Equipo de Hogar /Alojamiento	-75,708.87	-68,200.70	27
129 Activos Inmateriales	1,815,664.83	1,403,802.03	
1291 Activos Intangibles	1,815,664.83	1,403,802.03	
12911 Activos Intangibles	3,752,192.11	2,969,047.93	28
12912 Amortización Acumulada de Activos Intangibles	-1,936,527.28	-1,565,245.90	29
Total Activo no Corriente	6,260,771.27	4,455,191.89	
TOTAL ACTIVO	82,129,940.23	61,907,141.97	
2 PASIVO			
21 Pasivo Corriente			
211 Cuentas por Pagar	13,411,617.02	2,774,513.63	
2111 Cuentas por Pagar	1,375,698.23	1,631,372.96	
21111 Cuentas por Pagar Comerciales	1,375,698.23	1,631,372.96	30
2112 Remuneraciones por Pagar	1,230,136.23	141,576.53	
21121 Sueldos y Salarios por Pagar	1,230,136.23	141,576.53	31
2113 Aportes y Retenciones por Pagar	4,977,576.23	1,001,564.14	
21133 Beneficios y Compensaciones por Pagar	4,924,529.65	948,517.56	32
21135 Garantías por Pagar	53,046.58	53,046.58	33
2119 Otras Cuentas por Pagar	5,828,206.33	0.00	
21196 Otras Cuentas por Pagar	5,828,206.33	0.00	34
212 Endeudamiento de Corto Plazo	928,371.90	815,769.59	
2124 Préstamos Internos del Sector Privado de Corto Plazo	928,371.90	815,769.59	
21241 Préstamos Internos del Sector Privado de Corto Plazo	928,371.90	815,769.59	35
213 Fondos de Terceros	1,471,475.13	14,000.00	
2131 Fondos de Terceros en Custodia y Garantía	1,471,475.13	14,000.00	
21311 Fondos de Terceros Recibidos en Custodia	1,471,475.13	14,000.00	36
214 Cuentas por Pagar Ejercicios Anteriores	1,242,202.05	1,242,202.05	
2141 Cuentas por Pagar Ejercicios Anteriores	1,105,273.40	1,105,273.40	
21411 Cuentas por Pagar Comerciales de Ejercicios Anteriores	1,105,273.40	1,105,273.40	37
2142 Sueldos por Pagar de Ejercicios Anteriores	99,855.13	99,855.13	
21421 Sueldos por Pagar Funcionarios de Ejercicios Anteriores	99,855.13	99,855.13	38
2143 Contribuciones y Deducciones por Pagar de Ejercicios Anteriores	37,073.52	37,073.52	
21433 Beneficios y Compensaciones por Pagar de Ejercicios Anteriores	37,073.52	37,073.52	39
Total Pasivo Corriente	17,053,666.10	4,846,485.27	
22 Pasivo no Corriente			
222 Endeudamiento de Largo Plazo	5,476,540.48	6,483,980.66	
2222 Préstamos Internos del Sector Privado de Largo Plazo	5,476,540.48	6,483,980.66	
22221 Préstamos Internos del Sector Privado de Largo Plazo	5,476,540.48	6,483,980.66	40
Total Pasivo no Corriente	5,476,540.48	6,483,980.66	
23 Provisiones			
231 Provisiones para Pasivos	12,594,085.46	13,713,658.92	
2313 Provisiones por Beneficios de Empleados	12,594,085.46	13,713,658.92	
23131 Provisiones por Beneficios de Empleados	12,594,085.46	13,713,658.92	41
Total Provisiones	12,594,085.46	13,713,658.92	



Republica de Honduras

CONSEJO NACIONAL SUPERVISOR DE COOPERATIVAS
ESTADO DE SITUACION FINANCIERA

AL 31 DE DICIEMBRE 2022
(Valores en Lempiras)

26/01/2023 10:59:03 a.m.
Gestión:2022
r_efc_eeff_001
Pagina 3 de 3

Cuenta Contable	Ejercicio Actual 31/12/2022	Ejercicio Anterior 31/12/2021	Nota
TOTAL PASIVO	35,124,292.04	25,044,124.85	
3 PATRIMONIO			
31 Hacienda Pública			
311 Capital	2,146,230.93	2,146,230.93	
3111 Capital	2,146,230.93	2,146,230.93	
31111 Capital	2,146,230.93	2,146,230.93	42
314 Resultados	44,859,417.26	34,716,786.19	
3141 Resultados Acumulados de Ejercicios Anteriores	32,952,812.64	29,530,458.66	
31411 Resultados Acumulados de Ejercicios Anteriores	32,952,812.64	29,530,458.66	43
3142 Resultados del Ejercicio	11,906,604.62	5,186,327.53	
31421 Resultados del Ejercicio	11,906,604.62	5,186,327.53	44
TOTAL PATRIMONIO	47,005,648.19	36,863,017.12	
TOTAL PASIVO Y PATRIMONIO	82,129,940.23	61,907,141.97	

Lugar Tegucigalpa M.D.C. Fecha 26 de Enero 2023

CONSEJO NACIONAL SUPERVISOR DE COOPERATIVAS
CONTADOR GENERAL

CONSUCO CONTADOR INSTITUCIONAL

MAXIMA AUTORIDAD INSTITUCIONAL



Republica de Honduras

CONSEJO NACIONAL SUPERVISOR DE COOPERATIVAS
ESTADO DE RENDIMIENTO FINANCIERO
DEL 1 DE ENERO AL 31 DE DICIEMBRE 2022-2021
(Valores en Lempiras)

25/01/2023 05:28:12 p.m.
Gestión:2022
r_efc_eeff_001
Página 1 de 3

Cuenta Contable	Ejercicio Actual 31/12/2022	Ejercicio Anterior 31/12/2021	Nota
5 INGRESOS			
52 Ingresos no Tributarios			
521 Impuestos Indirectos	14,229.77	0.00	0.00
5214 Multas	14,229.77	0.00	
52141 Multas	14,229.77	0.00	1
522 Contribuciones a la Seguridad Social	52,722,308.06	40,830,725.37	
5226 Contribuciones al Sistema Cooperativo	52,722,308.06	40,830,725.37	
52261 Aportes del Sistema Cooperativo a CONSUCOOP	52,722,308.06	40,830,725.37	2
Total Ingresos no Tributarios	52,736,537.83	40,830,725.37	
53 Ingresos de Operación			
532 Venta de Servicios	8,914,228.71	7,890,464.62	
5321 Venta de Servicios	8,914,228.71	7,890,464.62	
53211 Venta de Servicios	8,914,228.71	7,890,464.62	3
Total Ingresos de Operación	8,914,228.71	7,890,464.62	
54 Ingresos de No Operación			
541 Intereses	514,338.63	799,811.46	
5412 Intereses por Depósitos	139,289.98	132,512.79	
54121 Intereses por Depósitos	139,289.98	132,512.79	4
5413 Intereses por Títulos y Valores	375,048.65	667,298.67	
54131 Intereses por Títulos y Valores	375,048.65	667,298.67	5
542 Alquileres	710,242.96	1,188,518.84	
5421 Alquileres	710,242.96	1,188,518.84	
54211 Alquileres de Tierras y Terrenos	710,242.96	1,188,518.84	6
Total Ingresos de No Operación	1,224,581.59	1,988,330.30	
55 Donaciones y Transferencias			
553 Transferencias Corrientes	18,558,871.00	27,738,827.00	
5531 Transferencias Corrientes del Sector Público	18,558,871.00	27,738,827.00	
55311 Transferencias de la Administración Central	18,558,871.00	27,738,827.00	7
Total Donaciones y Transferencias	18,558,871.00	27,738,827.00	
56 Otros Ingresos			
561 Otros Ingresos	0.00	7,542.18	
5611 Ganancias	0.00	7,542.18	
56111 Ganancias en Venta de Activos	0.00	7,542.18	8
Total Otros Ingresos	0.00	7,542.18	
TOTAL INGRESOS	81,434,219.13	78,455,889.47	
6 GASTOS			
61 Gastos de Consumo			
611 Servicios Personales	49,726,848.85	43,782,582.85	
6111 Remuneraciones	49,726,848.85	43,782,582.85	
61111 Sueldos y Salarios	39,338,224.22	33,772,604.47	9
61112 Contribuciones Patronales	5,499,655.95	4,854,259.90	10
61113 Prestaciones Sociales	3,691,968.68	3,901,343.48	11
61114 Dietas	1,197,000.00	1,254,375.00	12
612 Servicios no Personales	16,381,749.09	11,557,404.11	
6121 Servicios Básicos	1,167,179.29	779,119.90	
61211 Servicios Básicos	1,167,179.29	779,119.90	13
6122 Alquileres y Derechos	3,505,789.90	3,373,229.40	
61221 Alquileres y Derechos	3,505,789.90	3,373,229.40	14



Republica de Honduras

CONSEJO NACIONAL SUPERVISOR DE COOPERATIVAS
ESTADO DE RENDIMIENTO FINANCIERO
DEL 1 DE ENERO AL 31 DE DICIEMBRE 2022-2021
(Valores en Lempiras)

25/01/2023 05:28:12 p.m.
Gestión:2022
r_efc_eeff_001
Página 2 de 3

Cuenta Contable		Ejercicio Actual 31/12/2022	Ejercicio Anterior 31/12/2021	Nota
6123	Mantenimiento y Reparación de Bienes	85,041.20	160,260.90	
61231	Mantenimiento y Reparación de Bienes	85,041.20	160,260.90	15
6124	Mantenimiento y Reparación de Maquinaria y Equipo	258,135.67	175,415.26	
61241	Mantenimiento y Reparación de Maquinaria y Equipo	258,135.67	175,415.26	16
6125	Servicios Técnicos y Profesionales	3,079,148.89	1,742,860.65	
61251	Servicios Técnicos y Profesionales	3,079,148.89	1,742,860.65	17
6126	Servicios Comerciales y Financieros	862,243.82	846,419.69	
61261	Servicios Comerciales y Financieros	862,243.82	846,419.69	18
6127	Pasajes, Viáticos y otros Gastos de Viaje	6,050,429.89	2,698,232.89	
61271	Pasajes, Viáticos y otros Gastos de Viaje	6,050,429.89	2,698,232.89	19
6128	Impuestos, Derechos, Tasas, Gastos Judiciales y Premios	118,277.48	728,808.80	
61281	Impuestos	91,209.91	128,391.58	20
61282	Derechos y Tasas	21,914.87	21,555.00	21
61283	Multas y Recargos	2,232.70	4,558.15	22
61285	Gastos Judiciales	2,920.00	574,304.07	23
6129	Otros Servicios no Personales	1,255,502.95	1,053,056.62	
61291	Otros Servicios no Personales	1,255,502.95	1,053,056.62	24
613	Materiales y Suministros	1,556,698.47	887,926.47	
6131	Materiales y Suministros	1,345,733.78	747,215.45	
61311	Productos Alimenticios, Agropecuarios y Forestales	746,343.73	341,069.95	25
61312	Textiles y Vestuarios	20,655.40	6,428.50	26
61313	Productos de Papel, Cartón e Impresos	414,760.42	253,297.55	27
61314	Productos de Cuero y Caucho	9,600.02	2,543.37	28
61315	Productos Químicos	149,418.28	138,137.15	29
61316	Productos Farmacéuticos y Medicinales	4,955.93	5,738.93	30
6132	Materiales y Suministros Diversos	210,964.69	140,711.02	
61321	Elementos de Limpieza y Aseo Personal	68,467.59	34,834.95	31
61322	Útiles de Escritorio, Oficina y enseñanza	74,813.00	37,524.56	32
61323	Útiles y Materiales Eléctricos	546.75	0.00	33
61324	Utensilios de Cocina y Comedor	1,408.41	1,110.93	34
61325	Instrumental, Materiales y Suministros Médicos	25,401.71	45,500.00	35
61326	Repuestos y Accesorios	40,327.23	21,740.58	36
615	Gasto por Depreciación, Amortización y Agotamiento de Activos No Concesionados	901,021.29	968,184.93	
6152	Gasto por Depreciación Maquinaria y Equipo	522,231.74	494,686.14	
61521	Gasto por Depreciación Equipos de Oficina	145,637.39	154,045.47	37
61524	Gasto por Depreciación Equipos de Transporte	4,789.68	4,789.68	
61526	Gasto por Depreciación Equipos de Comunicaciones	0.00	22,937.19	38
61527	Gasto por Depreciación Equipos de Informática	371,804.67	312,913.80	39
6154	Gasto por Depreciación de Otros Bienes	7,508.17	3,159.28	
61541	Gasto por Depreciación de Equipos de Hogar/ Alojamiento	7,508.17	3,159.28	40
6156	Amortización Activos Inmateriales	371,281.38	470,339.51	
61561	Amortización Activos Intangibles	371,281.38	470,339.51	41
616	Deterioro	114.75	0.00	
6162	Deterioro Maquinaria y Equipo	114.75	0.00	
61627	Deterioro Equipos de Informática	114.75	0.00	42
619	Baja de Activos	0.00	3,034.72	
6191	Baja de Activos	0.00	3,034.72	
61911	Baja de Activos Fijos	0.00	3,034.72	43
Total Gastos de Consumo		68,566,432.45	57,199,133.08	
62	Gastos Financieros de Corto Plazo			
622	Intereses de Préstamos Interno de Corto Plazo	896,894.13	1,005,429.76	



Republica de Honduras

CONSEJO NACIONAL SUPERVISOR DE COOPERATIVAS
ESTADO DE RENDIMIENTO FINANCIERO
DEL 1 DE ENERO AL 31 DE DICIEMBRE 2022-2021
(Valores en Lempiras)

25/01/2023 05:28:12 p.m.
Gestión:2022
r_efc_eeff_001
Pagina 3 de 3

Cuenta Contable		Ejercicio Actual 31/12/2022	Ejercicio Anterior 31/12/2021	Nota
6221	Intereses de Préstamos del Sector Privado de Corto Plazo	896,894.13	1,005,429.76	
62211	Intereses de Préstamos del Sector Privado de Corto Plazo	896,894.13	1,005,429.76	44
Total Gastos Financieros de Corto Plazo		896,894.13	1,005,429.76	
64	Donaciones,Transferencias y Subsidios			
643	Transferencias Corrientes	64,287.93	64,999.10	
6431	Transferencias Corrientes al Sector Público	10,000.00	10,000.00	
64312	Transferencias Corrientes a Instituciones Descentralizadas	10,000.00	10,000.00	
6433	Transferencias Corrientes al Sector Privado	54,287.93	54,999.10	
64333	Transferencias Corrientes para Prestaciones de Asistencia Social	54,287.93	54,999.10	45
646	Subsidios de Capital	0.00	15,000,000.00	
6462	Subsidios de Capital al Sector Privado	0.00	15,000,000.00	
64621	Subsidios de Capital al Sector Privado	0.00	15,000,000.00	46
Total Donaciones,Transferencias y Subsidios		64,287.93	15,064,999.10	
TOTAL GASTOS		69,527,614.51	73,269,561.94	
7	CUENTAS DE CIERRE			
71	Cuentas de Cierre			
711	Cuentas de Cierre	11,906,604.62	5,186,327.53	
7111	Resumen de Ingresos y Gastos	11,906,604.62	5,186,327.53	
71111	Resumen de Ingresos y Gastos	11,906,604.62	5,186,327.53	47
Total Cuentas de Cierre		11,906,604.62	5,186,327.53	
TOTAL CUENTAS DE CIERRE		11,906,604.62	5,186,327.53	

Lugar Tegucigalpa M.D.C. Fecha 25 de enero 2023


CONTADOR INSTITUCIONAL
CONSUCOOP


MAXIMA AUTORIDAD INSTITUCIONAL
CONSUCOOP
DIRECCION EJECUTIVA

*INSTITUTO HONDUREÑO
PARA LA PREVENCIÓN DEL
ALCOHOLISMO,
DROGADICCIÓN Y
FARMACODEPENDENCIA
(IHADFA)*

**INST. HONDUREÑO PARA PREV. Y TRAT. DEL ALCOHOL., DROG. Y FARM.****ESTADO DE SITUACION FINANCIERA****AL 31 DE DICIEMBRE 2022**

(Valores en Lempiras)

16/02/2023 03:00:19 p.m.

Gestión: 2022

r_efc_eeff_001

Pagina 1 de 2

Republica de Honduras

Cuenta Contable	Ejercicio Actual 31/12/2022	Ejercicio Anterior 31/12/2021	Nota
1 ACTIVO			
11 Activo Corriente			
111 Efectivo y Equivalentes	2,848,762.98	2,783,149.49	
1112 Bancos	2,848,762.98	2,783,149.49	
11124 Fondos de Instituciones en la CUT	2,848,762.98	2,783,149.49	1
113 Cuentas a Cobrar Corrientes	1,959,000.00	1,959,000.00	
1132 Transferencias y otras cuentas por Cobrar	1,959,000.00	1,959,000.00	
11322 Cuentas por Cobrar Ejercicios Anteriores	1,959,000.00	1,959,000.00	2
115 Inventarios	756,584.79	0.00	
1151 Bienes Inventariables	756,584.79	0.00	
11512 Materiales y Suministros	756,584.79	0.00	3
Total Activo Corriente	5,564,347.77	4,742,149.49	
12 Activo no Corriente			
124 Maquinaria y Equipo	1,379,838.22	997,872.83	
1241 Equipos de Oficina	26,095.87	62,828.60	
12411 Equipos de Oficina	62,828.60	62,828.60	4
12412 Depreciaciones Acumuladas de Equipo de Oficina	-36,732.73	0.00	5
1242 Equipos Médicos y Sanitarios	278,120.52	37,596.00	
12421 Equipos Médicos y Sanitarios	343,674.00	37,596.00	6
12422 Depreciaciones Acumuladas de Equipo Médicos y Sanitarios	-65,553.48	0.00	7
1243 Equipos Educativos y Recreativos	103,092.85	50,447.41	
12431 Equipos Educativos y Recreativos	125,447.41	50,447.41	8
12432 Depreciaciones Acumuladas de Equipo Educativos y Recreativos	-22,354.56	0.00	9
1245 Equipos de Producción	205,800.83	205,800.83	
12451 Equipos de Producción	205,800.83	205,800.83	10
1246 Equipos de Comunicaciones	111,182.78	78,006.50	
12461 Equipos de Comunicaciones	123,006.50	78,006.50	11
12462 Depreciaciones Acumuladas de Equipos de Comunicaciones	-11,823.72	0.00	12
1247 Equipos de Informática	655,545.37	563,193.49	
12471 Equipos de Informática	788,193.49	563,193.49	13
12472 Depreciaciones Acumuladas de Equipos de Informática	-132,648.12	0.00	14
126 Otros Bienes	79,856.99	69,501.55	
1261 Equipo de Hogar /Alojamiento	74.00	1,539.20	
12611 Equipo de Hogar /Alojamiento	1,539.20	1,539.20	15
12612 Depreciaciones Acumuladas de Equipo de Hogar /Alojamiento	-1,465.20	0.00	16
1262 Libros, Revistas y Otros Coleccionables	5,858.00	5,858.00	
12621 Libros, Revistas y Otros Coleccionables	5,858.00	5,858.00	17
1265 Herramientas Mayores	73,924.99	62,104.35	
12651 Herramientas Mayores	88,604.35	62,104.35	18
12652 Depreciaciones Acumuladas de Herramientas Mayores	-14,679.36	0.00	19
Total Activo no Corriente	1,459,695.21	1,067,374.38	
TOTAL ACTIVO	7,024,042.98	5,809,523.87	
2 PASIVO			
21 Pasivo Corriente			
211 Cuentas por Pagar	0.00	37,351.65	
2112 Remuneraciones por Pagar	0.00	37,351.65	
21121 Sueldos y Salarios por Pagar	0.00	37,351.65	20
Total Pasivo Corriente	0.00	37,351.65	
TOTAL PASIVO	0.00	37,351.65	



Republica de Honduras

INST. HONDUREÑO PARA PREV. Y TRAT. DEL ALCOHOL., DROG. Y FARM. ESTADO DE SITUACION FINANCIERA

AL 31 DE DICIEMBRE 2022

(Valores en Lempiras)

16/02/2023 03:00:19 p.m.


Gestión: 2022

r_efc_eeff_001

Página 2 de 2

Cuenta Contable	Ejercicio Actual 31/12/2022	Ejercicio Anterior 31/12/2021	Nota
3 PATRIMONIO			
31 Hacienda Pública			
311 Capital	1,192,190.10	1,192,190.10	
3111 Capital	1,192,190.10	1,192,190.10	
31111 Capital	1,192,190.10	1,192,190.10	21
314 Resultados	5,831,852.88	4,579,982.12	
3141 Resultados Acumulados de Ejercicios Anteriores	4,579,982.12	4,320,108.33	
31411 Resultados Acumulados de Ejercicios Anteriores	4,579,982.12	4,320,108.33	22
3142 Resultados del Ejercicio	1,251,870.76	259,873.79	
31421 Resultados del Ejercicio	1,251,870.76	259,873.79	23
TOTAL PATRIMONIO	7,024,042.98	5,772,172.22	
TOTAL PASIVO Y PATRIMONIO	7,024,042.98	5,809,523.87	

Lugar Tegucigalpa, M.D.C. Fecha 16 de febrero de 2023





Republica de Honduras

INST. HONDUREÑO PARA PREV. Y TRAT. DEL ALCOHOL., DROG. Y FARM.

ESTADO DE RENDIMIENTO FINANCIERO

DEL 1 DE ENERO AL 31 DE DICIEMBRE 2022-2021

(Valores en Lempiras)

16/02/2023 02:15:32 p.m.

Gestión: 2022

r_efc_eeff_001

Página 1 de 2

Cuenta Contable	Ejercicio Actual 31/12/2022	Ejercicio Anterior 31/12/2021	Nota
5 INGRESOS			
53 Ingresos de Operación			
532 Venta de Servicios	1,349,400.00	1,100,000.00	
5321 Venta de Servicios	1,349,400.00	1,100,000.00	1
53211 Venta de Servicios	1,349,400.00	1,100,000.00	
Total Ingresos de Operación	1,349,400.00	1,100,000.00	
55 Donaciones y Transferencias			
553 Transferencias Corrientes	29,464,985.00	16,518,425.00	
5531 Transferencias Corrientes del Sector Público	29,464,985.00	16,518,425.00	2
55311 Transferencias de la Administración Central	28,334,985.00	16,518,425.00	
55312 Transferencias Corrientes de las Instituciones Descentralizadas	1,130,000.00	0.00	3
Total Donaciones y Transferencias	29,464,985.00	16,518,425.00	
56 Otros Ingresos			
561 Otros Ingresos	30,000.00	60,000.00	
5612 Ingresos Varios	30,000.00	60,000.00	4
56121 Ingresos por Clasificar	30,000.00	60,000.00	
Total Otros Ingresos	30,000.00	60,000.00	
TOTAL INGRESOS	30,844,385.00	17,678,425.00	
6 GASTOS			
61 Gastos de Consumo			
611 Servicios Personales	25,182,191.10	15,223,768.99	
6111 Remuneraciones	25,182,191.10	15,223,768.99	5
61111 Sueldos y Salarios	25,182,191.10	15,223,768.99	
612 Servicios no Personales	2,496,605.36	1,316,705.97	
6121 Servicios Básicos	281,400.00	260,814.44	6
61211 Servicios Básicos	281,400.00	260,814.44	
6122 Alquileres y Derechos	360,000.00	360,000.00	7
61221 Alquileres y Derechos	360,000.00	360,000.00	
6123 Mantenimiento y Reparación de Bienes	26,000.00	51,000.00	8
61231 Mantenimiento y Reparación de Bienes	26,000.00	51,000.00	
6124 Mantenimiento y Reparación de Maquinaria y Equipo	129,944.00	137,339.00	9
61241 Mantenimiento y Reparación de Maquinaria y Equipo	129,944.00	137,339.00	
6126 Servicios Comerciales y Financieros	652,299.00	214,999.00	10
61261 Servicios Comerciales y Financieros	652,299.00	214,999.00	
6127 Pasajes, Viáticos y otros Gastos de Viaje	1,010,556.26	245,053.53	11
61271 Pasajes, Viáticos y otros Gastos de Viaje	1,010,556.26	245,053.53	
6128 Impuestos, Derechos, Tasas, Gastos Judiciales y Premios	11,406.10	22,500.00	12
61281 Impuestos	11,406.10	22,500.00	
6129 Otros Servicios no Personales	25,000.00	25,000.00	
61291 Otros Servicios no Personales	25,000.00	25,000.00	
613 Materiales y Suministros	1,623,960.61	901,309.94	13
6131 Materiales y Suministros	1,518,960.61	901,309.94	
61311 Productos Alimenticios, Agropecuarios y Forestales	1,518,960.61	901,309.94	
6132 Materiales y Suministros Diversos	105,000.00	105,000.00	14
61321 Elementos de Limpieza y Aseo Personal	105,000.00	105,000.00	
615 Gasto por Depreciación, Amortización y Agotamiento de Activos No Concesionados	269,112.61	267,824.64	
6152 Gasto por Depreciación Maquinaria y Equipo	269,112.61	267,824.64	
61521 Gasto por Depreciación Equipos de Oficina	269,112.61	267,824.64	



Republica de Honduras

INST. HONDUREÑO PARA PREV. Y TRAT. DEL ALCOHOL., DROG. Y FARM.
ESTADO DE RENDIMIENTO FINANCIERO
DEL 1 DE ENERO AL 31 DE DICIEMBRE 2022-2021
 (Valores en Lempiras)

16/02/2023 02:15:32 p.m.
 Gestión: 2022
 r_efc_eeff_001
 Pagina 2 de 2

Cuenta Contable	Ejercicio Actual 31/12/2022	Ejercicio Anterior 31/12/2021	Nota
6154 Gasto por Depreciación de Otros Bienes	16,144.56	20,141.67	
61541 Gasto por Depreciación de Equipos de Hogar/ Alojamiento	16,144.56	20,141.67	
Total Gastos de Consumo	29,588,014.24	17,834,751.21	
64 Donaciones, Transferencias y Subsidios			
643 Transferencias Corrientes	4,500.00	3,800.00	3,800.00
6433 Transferencias Corrientes al Sector Privado	4,500.00	3,800.00	
64333 Transferencias Corrientes para Prestaciones de Asistencia Social	4,500.00	3,800.00	
Total Donaciones, Transferencias y Subsidios	4,500.00	3,800.00	3,800.00
TOTAL GASTOS	29,592,514.24	17,838,551.21	
7 CUENTAS DE CIERRE			
71 Cuentas de Cierre			
711 Cuentas de Cierre	1,251,870.76	259,873.79	259,873.79
7111 Resumen de Ingresos y Gastos	1,251,870.76	259,873.79	
71111 Resumen de Ingresos y Gastos	1,251,870.76	259,873.79	
Total Cuentas de Cierre	1,251,870.76	259,873.79	259,873.79
TOTAL CUENTAS DE CIERRE	1,251,870.76	259,873.79	

Lugar Tegucigalpa H.D.C Fecha 16 de febrero de 2023



*PATRONATO NACIONAL DE
LA INFANCIA (PANI)*



Republica de Honduras

PATRONATO NACIONAL DE LA INFANCIA
ESTADO DE SITUACION FINANCIERA
AL 31 DE DICIEMBRE 2022
 (Valores en Lempiras)

14/02/2023 10:08:53 a.m.
 Gestión:2022
 r_efc_eeff_001
 Pagina 1 de 3

Cuenta Contable	Ejercicio Actual 31/12/2022	Ejercicio Anterior 31/12/2021	Nota
1 ACTIVO			
11 Activo Corriente			
111 Efectivo y Equivalentes	270,085,933.16	945,212,555.46	
1111 Caja	133,142.10	128,854.14	
11111 Caja Chica (Inst. Descentralizadas)	133,142.10	128,854.14	
1112 Bancos	269,952,791.06	945,083,701.32	
11122 Cuentas en Moneda Nacional	269,952,791.06	945,083,701.32	1
112 Inversiones Financieras Corrientes	383,850,988.16	418,250,988.16	
1122 Otras Inversiones de Corto Plazo	383,850,988.16	418,250,988.16	
11221 Otras Inversiones de Corto Plazo	383,850,988.16	418,250,988.16	2
113 Cuentas a Cobrar Corrientes	14,753,660.64	12,346,518.92	
1131 Cuentas a Cobrar Corrientes	14,585,766.19	12,178,624.47	
11312 Intereses por Cobrar	2,482,780.14	516,319.99	
11316 Cuentas por Cobrar Corrientes	12,102,986.05	11,662,304.48	3
1133 Documentos y Efectos por Cobrar	167,894.45	167,894.45	
11331 Documentos y Efectos por Cobrar	167,894.45	167,894.45	
115 Inventarios	11,441,978.70	5,836,340.39	
1151 Bienes Inventariables	8,508,168.52	4,062,159.88	
11512 Materiales y Suministros	8,508,168.52	4,062,159.88	4
1152 Inventarios de Bienes en Producción	2,933,810.18	1,774,180.51	
11522 Productos en Proceso	2,933,810.18	1,774,180.51	5
116 Otros Activos Corrientes	4,678,684.91	527,934.83	
1161 Otros Activos Corrientes	4,678,684.91	527,934.83	
11611 Gastos Pagados por Adelantado	4,678,684.91	527,934.83	6
Total Activo Corriente	684,811,245.57	1,382,174,337.76	
12 Activo no Corriente			
123 Propiedad, Planta y Equipo No concesionada	12,657,750.61	12,207,732.67	
1231 Tierras y Terrenos	1,931,967.87	1,931,967.87	
12311 Tierras y Terrenos	1,931,967.87	1,931,967.87	
1232 Edificios	10,725,782.74	10,275,764.80	
12321 Edificios No Viviendas	16,927,552.30	16,382,499.08	7
12322 Depreciaciones Acumuladas de Edificios	-6,201,769.56	-6,106,734.28	
124 Maquinaria y Equipo	18,983,444.35	19,194,888.03	
1241 Equipos de Oficina	1,703,278.05	1,920,409.75	
12411 Equipos de Oficina	13,403,855.12	13,374,299.46	
12412 Depreciaciones Acumuladas de Equipo de Oficina	-11,700,577.07	-11,453,889.71	
1244 Equipos de Transporte	5,417,015.47	5,648,664.80	
12441 Equipos de Transporte	7,760,019.68	7,781,078.71	
12442 Depreciaciones Acumuladas de Equipos de Transporte	-2,343,004.21	-2,132,413.91	
1245 Equipos de Producción	7,945,201.70	8,071,361.71	
12451 Equipos de Producción	23,095,142.23	23,095,142.23	
12452 Depreciaciones Acumuladas de Equipos de Producción	-15,149,940.53	-15,023,780.52	
1246 Equipos de Comunicaciones	959,812.17	872,841.30	
12461 Equipos de Comunicaciones	1,283,169.88	1,135,420.69	
12462 Depreciaciones Acumuladas de Equipos de Comunicaciones	-323,357.71	-262,579.39	
1247 Equipos de Informática	2,958,136.96	2,681,610.47	
12471 Equipos de Informática	7,830,960.51	7,225,394.00	
12472 Depreciaciones Acumuladas de Equipos de Informática	-4,872,823.55	-4,543,783.53	
126 Otros Bienes	3,027,802.89	3,062,641.52	



Republica de Honduras

PATRONATO NACIONAL DE LA INFANCIA

ESTADO DE SITUACION FINANCIERA

AL 31 DE DICIEMBRE 2022

(Valores en Lempiras)

14/02/2023 10:08:53 a.m.
Gestión:2022
r_efc_eeff_001
Pagina 2 de 3

Cuenta Contable	Ejercicio Actual 31/12/2022	Ejercicio Anterior 31/12/2021	Nota
1261 Equipo de Hogar /Alojamiento	2,525,350.80	2,624,627.43	
12611 Equipo de Hogar /Alojamiento	2,556,658.53	2,655,935.16	
12612 Depreciaciones Acumuladas de Equipo de Hogar /Alojamiento	-31,307.73	-31,307.73	
1262 Libros, Revistas y Otros Coleccionables	66,917.81	2,479.81	
12621 Libros, Revistas y Otros Coleccionables	70,383.06	5,945.06	
12622 Depreciación Acumulada de Libros Revistas y Otros Coleccionables	-3,465.25	-3,465.25	
1266 Equipo para Laboratorio No Médico	435,534.28	435,534.28	
12661 Equipo para Laboratorio No Médico	435,534.28	435,534.28	
128 Construcciones	231,379.69	231,379.69	
1281 Construcciones y Mejoras en Bienes de Dominio Privado	231,379.69	231,379.69	
12811 Construcciones y Mejoras en Bienes de Dominio Privado	231,379.69	231,379.69	
129 Activos Inmateriales	1,514,456.64	2,671,727.62	
1291 Activos Intangibles	1,514,456.64	2,671,727.62	
12911 Activos Intangibles	2,876,986.56	2,876,986.56	
12912 Amortización Acumulada de Activos Intangibles	-1,362,529.92	-205,258.94	8
Total Activo no Corriente	36,414,834.18	37,368,369.53	
TOTAL ACTIVO	721,226,079.75	1,419,542,707.29	
2 PASIVO			
21 Pasivo Corriente			
211 Cuentas por Pagar	11,413,113.91	29,352,217.10	
2111 Cuentas por Pagar	3,505,580.57	22,948,689.04	
21111 Cuentas por Pagar Comerciales	3,505,580.57	22,948,689.04	9
2112 Remuneraciones por Pagar	6,504,256.33	4,306,803.87	
21121 Sueldos y Salarios por Pagar	6,504,256.33	4,306,803.87	10
2114 Cargas Fiscales	297,709.85	988,573.56	
21141 Impuestos por Pagar	297,709.85	988,573.56	11
2119 Otras Cuentas por Pagar	1,105,567.16	1,108,150.63	
21196 Otras Cuentas por Pagar	1,105,567.16	1,108,150.63	
214 Cuentas por Pagar Ejercicios Anteriores	39,403,428.32	17,678,812.42	
2145 Transferencias y Subsidios por Pagar de Ejercicios Anteriores	39,403,428.32	17,678,812.42	
21451 Transferencias al Sector Público por Pagar de Ejercicios Anteriores	39,403,428.32	17,678,812.42	12
Total Pasivo Corriente	50,816,542.23	47,031,029.52	
22 Pasivo no Corriente			
223 Otros Pasivos no Corrientes	57,416,427.83	52,500,030.69	
2231 Otros Pasivos no Corrientes	57,416,427.83	52,500,030.69	
22312 Previsiones y Reservas Técnicas de Largo Plazo	57,416,427.83	52,500,030.69	13
Total Pasivo no Corriente	57,416,427.83	52,500,030.69	
23 Provisiones			
231 Provisiones para Pasivos	262,491,241.71	223,578,434.21	
2311 Provisiones para Demandas Legales	2,187,191.87	2,187,191.87	
23111 Provisiones para Demandas Laborales	2,187,191.87	2,187,191.87	
2313 Provisiones por Beneficios de Empleados	260,304,049.84	221,391,242.34	
23131 Provisiones por Beneficios de Empleados	260,304,049.84	221,391,242.34	14
Total Provisiones	262,491,241.71	223,578,434.21	
TOTAL PASIVO	370,724,211.77	323,109,494.42	
3 PATRIMONIO			
31 Hacienda Pública			
311 Capital	52,544,653.29	52,544,653.29	



Republica de Honduras

PATRONATO NACIONAL DE LA INFANCIA
ESTADO DE SITUACION FINANCIERA
AL 31 DE DICIEMBRE 2022
(Valores en Lempiras)

14/02/2023 10:06:53 a.m.
Gestión: 2022
r_efc_eeff_001
Página 3 de 3

Cuenta Contable	Ejercicio Actual 31/12/2022	Ejercicio Anterior 31/12/2021	Nota
3111 Capital	52,544,653.29	52,544,653.29	
31111 Capital	52,544,653.29	52,544,653.29	
312 Reservas	126,958,495.64	121,311,498.85	
3121 Reservas	126,958,495.64	121,311,498.85	
31211 Reservas	126,958,495.64	121,311,498.85	15
314 Resultados	170,998,719.05	922,577,060.73	
3141 Resultados Acumulados de Ejercicios Anteriores	200,268,944.82	832,465,539.18	
31411 Resultados Acumulados de Ejercicios Anteriores	200,268,944.82	832,465,539.18	16
3142 Resultados del Ejercicio	-29,270,225.77	90,111,521.55	
31421 Resultados del Ejercicio	-29,270,225.77	90,111,521.55	
TOTAL PATRIMONIO	350,501,867.98	1,096,433,212.87	
TOTAL PASIVO Y PATRIMONIO	721,226,079.75	1,419,542,707.29	

Lugar Tegucigalpa M.D.C. Fecha 15 Feb. 2023

CONTADOR INSTITUCIONAL
CONTABILIDAD

MAXIMA AUTORIDAD INSTITUCIONAL

DIRECCIÓN
EJECUTIVA
TEGUCIGALPA M.D.C.



Republica de Honduras

PATRONATO NACIONAL DE LA INFANCIA
ESTADO DE RENDIMIENTO FINANCIERO
DEL 1 DE ENERO AL 31 DE DICIEMBRE 2022-2021
 (Valores en Lempiras)

14/02/2023 10:08:39 a.m.
 Gestión:2022
 r_efc_eeff_001
 Pagina 1 de 3

Cuenta Contable	Ejercicio Actual 31/12/2022	Ejercicio Anterior 31/12/2021	Nota
5 INGRESOS			
52 Ingresos no Tributarios			
521 Impuestos Indirectos	480,014,432.16	484,199,238.74	
5213 Cánones y Regalías	480,014,432.16	484,199,238.74	1
52131 Cánones y Regalías	480,014,432.16	484,199,238.74	
Total Ingresos no Tributarios	480,014,432.16	484,199,238.74	
53 Ingresos de Operación			
531 Ingresos por Ventas	390,856,083.09	306,976,836.00	
5311 Venta de Bienes	390,856,083.09	306,976,836.00	2
53111 Venta de Bienes	390,856,083.09	306,976,836.00	
Total Ingresos de Operación	390,856,083.09	306,976,836.00	
54 Ingresos de No Operación			
541 Intereses	55,663,864.94	77,137,631.36	
5412 Intereses por Depósitos	48,005,720.54	62,508,143.41	3
54121 Intereses por Depósitos	48,005,720.54	62,508,143.41	
5413 Intereses por Títulos y Valores	7,658,144.40	14,629,487.95	4
54131 Intereses por Títulos y Valores	7,658,144.40	14,629,487.95	
542 Alquileres	1,041,333.33	744,833.35	
5421 Alquileres	1,041,333.33	744,833.35	
54211 Alquileres de Tierras y Terrenos	1,041,333.33	744,833.35	
Total Ingresos de No Operación	56,705,198.27	77,882,464.71	
56 Otros Ingresos			
561 Otros Ingresos	4,325,662.53	4,276,684.44	
5612 Ingresos Varios	4,325,662.53	4,276,684.44	
56123 Otros Ingresos	4,325,662.53	4,276,684.44	
Total Otros Ingresos	4,325,662.53	4,276,684.44	
TOTAL INGRESOS	931,901,376.05	873,335,223.89	
6 GASTOS			
61 Gastos de Consumo			
611 Servicios Personales	126,706,914.05	90,210,772.08	
6111 Remuneraciones	126,706,914.05	90,210,772.08	5
61111 Sueldos y Salarios	48,184,273.03	52,272,421.27	
61112 Contribuciones Patronales	6,329,369.86	9,541,914.65	
61113 Prestaciones Sociales	71,938,271.16	28,121,436.16	
61115 Gastos de Representación	255,000.00	275,000.00	
612 Servicios no Personales	79,871,740.73	64,483,299.76	
6121 Servicios Básicos	2,822,551.42	2,137,362.33	6
61211 Servicios Básicos	2,822,551.42	2,137,362.33	
6122 Alquileres y Derechos	347,493.36	178,200.00	
61221 Alquileres y Derechos	347,493.36	178,200.00	
6123 Mantenimiento y Reparación de Bienes	791,433.08	1,886,033.75	7
61231 Mantenimiento y Reparación de Bienes	791,433.08	1,886,033.75	
6124 Mantenimiento y Reparación de Maquinaria y Equipo	553,343.55	858,413.58	
61241 Mantenimiento y Reparación de Maquinaria y Equipo	553,343.55	858,413.58	
6125 Servicios Técnicos y Profesionales	525,601.13	6,400,267.20	8
61251 Servicios Técnicos y Profesionales	525,601.13	6,400,267.20	
6126 Servicios Comerciales y Financieros	71,856,618.74	50,493,920.39	9
61261 Servicios Comerciales y Financieros	71,856,618.74	50,493,920.39	



Republica de Honduras

PATRONATO NACIONAL DE LA INFANCIA
ESTADO DE RENDIMIENTO FINANCIERO
DEL 1 DE ENERO AL 31 DE DICIEMBRE 2022-2021
 (Valores en Lempiras)

14/02/2023 10:08:40 a.m.
 Gestión:2022
 r_efc_eeff_001
 Pagina 2 de 3

Cuenta Contable	Ejercicio Actual 31/12/2022	Ejercicio Anterior 31/12/2021	Nota
6127 Pasajes, Viáticos y otros Gastos de Viaje	274,265.56	303,754.51	
61271 Pasajes, Viáticos y otros Gastos de Viaje	274,265.56	303,754.51	
6128 Impuestos, Derechos, Tasas, Gastos Judiciales y Premios	1,948,859.36	1,646,149.56	
61281 Impuestos	60,000.00	40,000.00	
61282 Derechos y Tasas	117,253.06	133,490.39	
61283 Multas y Recargos	200.00	0.00	
61285 Gastos Judiciales	1,771,406.30	1,472,659.17	
6129 Otros Servicios no Personales	751,574.53	579,198.44	
61291 Otros Servicios no Personales	751,574.53	579,198.44	
613 Materiales y Suministros	4,253,721.01	4,394,174.68	
6131 Materiales y Suministros	2,560,798.10	1,950,283.33	
61311 Productos Alimenticios, Agropecuarios y Forestales	382,455.99	282,684.65	
61312 Textiles y Vestuarios	21,128.50	25,981.38	
61313 Productos de Papel, Cartón e Impresos	1,484,249.66	690,702.13	10
61314 Productos de Cuero y Caucho	37,964.01	56,534.00	
61315 Productos Químicos	510,616.34	810,390.43	11
61316 Productos Farmaceuticos y Medicinales	81,319.47	45,100.10	
61317 Productos Metálicos	36,647.13	31,708.79	
61318 Productos Minerales no Metálicos	6,417.00	7,181.85	
6132 Materiales y Suministros Diversos	1,692,922.91	2,443,891.35	
61321 Elementos de Limpieza y Aseo Personal	107,918.75	62,184.27	
61322 Utiles de Escritorio, Oficina y enseñanza	568,563.36	79,557.84	
61323 Utiles y Materiales Eléctricos	100,752.78	117,087.39	
61324 Utensilios de Cocina y Comedor	0.00	908.50	
61325 Instrumental, Materiales y Suministros Medicos	212,120.00	282,357.63	
61326 Repuestos y Accesorios	703,568.02	1,901,795.72	12
614 Costos de Producción y Ventas	20,287,510.26	19,781,352.27	
6141 Costos de Producción y Ventas	20,287,510.26	19,781,352.27	
61411 Costos de Producción	20,287,510.26	19,781,352.27	13
615 Gasto por Depreciación, Amortización y Agotamiento de Activos No Concesionados	1,117,661.76	1,027,021.17	
6151 Gasto por Depreciación de la Propiedad	59,270.40	88,905.60	
61511 Gasto por Depreciación Edificios	59,270.40	88,905.60	
6152 Gasto por Depreciación Maquinaria y Equipo	868,155.03	938,115.57	
61521 Gasto por Depreciación Equipos de Oficina	225,628.33	276,344.12	
61522 Gasto por Depreciación de Equipo Médicos y Sanitarios	27,493.53	34,514.60	
61524 Gasto por Depreciación Equipos de Transporte	252,708.36	252,708.36	
61526 Gasto por Depreciación Equipos de Comunicaciones	60,778.32	41,111.12	
61527 Gasto por Depreciación Equipos de Informática	301,546.49	333,437.37	
6156 Amortización Activos Inmateriales	190,236.33	0.00	
61561 Amortización Activos Intangibles	190,236.33	0.00	
Total Gastos de Consumo	232,237,547.81	179,896,619.96	
64 Donaciones,Transferencias y Subsidios			
641 Donaciones Corrientes	266,400.00	11,066,728.07	
6411 Donaciones Corrientes al Sector Público	240,000.00	11,037,028.07	
64111 Donaciones Corrientes a la Administración Central	240,000.00	11,037,028.07	14
6413 Donaciones Corrientes al Sector Privado	26,400.00	29,700.00	
64132 Donaciones Corrientes para Becas y Beneficios Especiales	26,400.00	29,700.00	
643 Transferencias Corrientes	462,550,000.01	384,469,618.00	
6431 Transferencias Corrientes al Sector Público	462,550,000.01	384,469,618.00	
64311 Transferencias Corrientes a la Administración Central	462,000,000.01	383,919,618.00	15
64312 Transferencias Corrientes a Instituciones Descentralizadas	550,000.00	550,000.00	



Republica de Honduras

PATRONATO NACIONAL DE LA INFANCIA
ESTADO DE RENDIMIENTO FINANCIERO
DEL 1 DE ENERO AL 31 DE DICIEMBRE 2022-2021
 (Valores en Lempiras)

14/02/2023 10:08:40 a.m.
 Gestión: 2022
 r_efc_eaff_001
 Pagina 3 de 3


Cuenta Contable	Ejercicio Actual 31/12/2022	Ejercicio Anterior 31/12/2021	Nota
Total Donaciones, Transferencias y Subsidios	462,816,400.01	395,536,346.07	
65 Otros Gastos			
651 Otros Gastos	266,117,654.00	207,790,736.31	
6513 Otros Gastos Corrientes	266,117,654.00	207,790,736.31	
65131 Gastos Corrientes de Otras Instituciones del Gobierno Central	266,117,654.00	207,790,736.31	16
Total Otros Gastos	266,117,654.00	207,790,736.31	
TOTAL GASTOS	961,171,601.82	783,223,702.34	
7 CUENTAS DE CIERRE			
71 Cuentas de Cierre			
711 Cuentas de Cierre	-29,270,225.77	90,111,521.55	
7111 Resumen de Ingresos y Gastos	-29,270,225.77	90,111,521.55	
71111 Resumen de Ingresos y Gastos	-29,270,225.77	90,111,521.55	17
Total Cuentas de Cierre	-29,270,225.77	90,111,521.55	
TOTAL CUENTAS DE CIERRE	-29,270,225.77	90,111,521.55	

Lugar Tegucigalpa M.D.C. Fecha 15 Feb- 2023

CONTADOR INSTITUCIONAL



MAXIMA AUTORIDAD INSTITUCIONAL



*INSTITUTO NACIONAL DE
ESTADÍSTICA (INE)*



Republica de Honduras

INSTITUTO NACIONAL DE ESTADÍSTICAS

ESTADO DE SITUACION FINANCIERA

AL 31 DE DICIEMBRE 2022

(Valores en Lempiras)

30/01/2023 03:49:18 p.m.

Gestión:2022

r_efc_eeff_001

Pagina 1 de 2

Cuenta Contable	Ejercicio Actual 31/12/2022	Ejercicio Anterior 31/12/2021	Nota
1 ACTIVO			
11 Activo Corriente			
111 Efectivo y Equivalentes	83,908,812.83	81,709,587.99	
1112 Bancos	83,908,812.83	81,709,587.99	
11122 Cuentas en Moneda Nacional	83,834,299.46	81,635,873.64	1
11123 Cuentas en Moneda Extranjera	74,513.37	73,714.35	2
113 Cuentas a Cobrar Corrientes	1,039,289.32	3,154,193.26	
1131 Cuentas a Cobrar Corrientes	1,039,289.32	423,976.26	
11316 Cuentas por Cobrar Corrientes	1,039,289.32	423,976.26	3
1132 Transferencias y otras cuentas por Cobrar	0.00	2,730,217.00	
11321 Transferencias por Cobrar	0.00	2,730,217.00	4
115 Inventarios	623,124.72	659,342.60	
1151 Bienes Inventariables	623,124.72	659,342.60	
11512 Materiales y Suministros	623,124.72	659,342.60	5
Total Activo Corriente	85,571,226.87	85,523,123.85	
12 Activo no Corriente			
123 Propiedad, Planta y Equipo No concesionada	2,429,786.37	2,429,786.37	
1231 Tierras y Terrenos	1,500,000.00	1,500,000.00	
12311 Tierras y Terrenos	1,500,000.00	1,500,000.00	6
1232 Edificios	929,786.37	929,786.37	
12321 Edificios No Viviendas	929,786.37	929,786.37	7
124 Maquinaria y Equipo	30,084,547.29	29,903,349.05	
1241 Equipos de Oficina	2,109,387.12	2,036,281.62	
12411 Equipos de Oficina	2,109,387.12	2,036,281.62	8
1243 Equipos Educativos y Recreativos	8,484.25	8,484.25	
12431 Equipos Educativos y Recreativos	8,484.25	8,484.25	9
1244 Equipos de Transporte	12,046,499.67	12,046,499.67	
12441 Equipos de Transporte	12,046,499.67	12,046,499.67	10
1245 Equipos de Producción	129,741.84	135,660.64	
12451 Equipos de Producción	129,741.84	135,660.64	11
1246 Equipos de Comunicaciones	5,364,185.84	5,364,185.84	
12461 Equipos de Comunicaciones	5,364,185.84	5,364,185.84	12
1247 Equipos de Informática	10,381,572.57	10,267,561.03	
12471 Equipos de Informática	10,381,572.57	10,267,561.03	13
1248 Equipo de Seguridad	44,676.00	44,676.00	
12481 Equipo de Seguridad	44,676.00	44,676.00	14
126 Otros Bienes	282,990.17	282,990.17	
1261 Equipo de Hogar /Alojamiento	276,031.17	276,031.17	
12611 Equipo de Hogar /Alojamiento	276,031.17	276,031.17	15
1266 Equipo para Laboratorio No Médico	6,959.00	6,959.00	
12661 Equipo para Laboratorio No Médico	6,959.00	6,959.00	16
128 Construcciones	99,128.76	99,128.76	
1281 Construcciones y Mejoras en Bienes de Dominio Privado	99,128.76	99,128.76	
12811 Construcciones y Mejoras en Bienes de Dominio Privado	99,128.76	99,128.76	17
129 Activos Intangibles	360,751.09	351,841.81	
1291 Activos Intangibles	360,751.09	351,841.81	
12911 Activos Intangibles	360,751.09	351,841.81	18
Total Activo no Corriente	33,257,203.68	33,067,096.16	
TOTAL ACTIVO	118,828,430.55	118,590,220.01	



Republica de Honduras

INSTITUTO NACIONAL DE ESTADÍSTICAS
ESTADO DE SITUACION FINANCIERA
AL 31 DE DICIEMBRE 2022
 (Valores en Lempiras)

30/01/2023 03:49:18 p.m.
 Gestión:2022
 r_efc_eeff_001
 Pagina 2 de 2

Cuenta Contable	Ejercicio Actual 31/12/2022	Ejercicio Anterior 31/12/2021	Nota
2 PASIVO			
21 Pasivo Corriente			
211 Cuentas por Pagar	140,470.48	133,093.05	
2119 Otras Cuentas por Pagar	140,470.48	133,093.05	
21196 Otras Cuentas por Pagar	140,470.48	133,093.05	19
Total Pasivo Corriente	140,470.48	133,093.05	
23 Provisiones			
231 Provisiones para Pasivos	826,071.54	1,926,071.54	
2311 Provisiones para Demandas Legales	826,071.54	1,926,071.54	
23111 Provisiones para Demandas Laborales	826,071.54	1,926,071.54	20
Total Provisiones	826,071.54	1,926,071.54	
TOTAL PASIVO	966,542.02	2,059,164.59	
3 PATRIMONIO			
31 Hacienda Pública			
314 Resultados	117,861,888.53	116,531,055.42	
3141 Resultados Acumulados de Ejercicios Anteriores	117,525,320.07	121,827,000.93	
31411 Resultados Acumulados de Ejercicios Anteriores	117,525,320.07	121,827,000.93	21
3142 Resultados del Ejercicio	336,568.46	-5,295,945.51	
31421 Resultados del Ejercicio	336,568.46	-5,295,945.51	22
TOTAL PATRIMONIO	117,861,888.53	116,531,055.42	
TOTAL PASIVO Y PATRIMONIO	118,828,430.55	118,590,220.01	



Lugar

Teg MDC

Fecha

30-01-2023

CONTADOR INSTITUCIONAL

MAXIMA AUTORIDAD INSTITUCIONAL





Republica de Honduras

INSTITUTO NACIONAL DE ESTADÍSTICAS
ESTADO DE RENDIMIENTO FINANCIERO
DEL 1 DE ENERO AL 31 DE DICIEMBRE 2022-2021
 (Valores en Lempiras)

30/01/2023 03:47:44 p.m.
 Gestión:2022
 r_efc_eeff_001
 Pagina 1 de 2

Cuenta Contable	Ejercicio Actual 31/12/2022	Ejercicio Anterior 31/12/2021	Nota
5 INGRESOS			
53 Ingresos de Operación			
532 Venta de Servicios	162,962.30	6,555.00	
5321 Venta de Servicios	162,962.30	6,555.00	
53211 Venta de Servicios	162,962.30	6,555.00	1
Total Ingresos de Operación	162,962.30	6,555.00	
54 Ingresos de No Operación			
544 Ingresos Varios de No Operación	57,436.88	207,268.05	
5441 Ingresos Varios de No Operación	57,436.88	207,268.05	
54411 Ingresos Varios de No Operación	57,436.88	207,268.05	2
Total Ingresos de No Operación	57,436.88	207,268.05	
55 Donaciones y Transferencias			
553 Transferencias Corrientes	94,735,557.99	93,147,426.61	
5531 Transferencias Corrientes del Sector Público	84,530,943.00	91,051,627.00	
55311 Transferencias de la Administración Central	84,530,943.00	91,051,627.00	3
5532 Transferencias Corrientes del Sector Externo	10,204,614.99	2,095,799.61	
55321 Transferencias Corrientes del Sector Externo	10,204,614.99	2,095,799.61	4
Total Donaciones y Transferencias	94,735,557.99	93,147,426.61	
TOTAL INGRESOS	94,955,957.17	93,361,249.66	
6 GASTOS			
61 Gastos de Consumo			
611 Servicios Personales	66,618,757.26	64,492,887.11	
6111 Remuneraciones	66,618,757.26	64,492,887.11	
61111 Sueldos y Salarios	46,463,265.24	53,356,933.66	5
61112 Contribuciones Patronales	5,347,351.90	5,852,049.04	6
61113 Prestaciones Sociales	14,808,140.12	5,283,904.41	7
612 Servicios no Personales	22,790,925.54	28,245,002.57	
6121 Servicios Básicos	1,778,030.55	1,744,644.73	
61211 Servicios Básicos	1,778,030.55	1,744,644.73	8
6122 Alquileres y Derechos	6,650,630.51	5,858,101.94	
61221 Alquileres y Derechos	6,650,630.51	5,858,101.94	9
6123 Mantenimiento y Reparación de Bienes	1,718,047.69	1,699,674.99	
61231 Mantenimiento y Reparación de Bienes	1,718,047.69	1,699,674.99	10
6124 Mantenimiento y Reparación de Maquinaria y Equipo	628,330.85	607,169.74	
61241 Mantenimiento y Reparación de Maquinaria y Equipo	628,330.85	607,169.74	11
6125 Servicios Técnicos y Profesionales	581,931.62	6,823,500.00	
61251 Servicios Técnicos y Profesionales	581,931.62	6,823,500.00	12
6126 Servicios Comerciales y Financieros	2,105,726.63	3,072,744.85	
61261 Servicios Comerciales y Financieros	2,105,726.63	3,072,744.85	13
6127 Pasajes, Viáticos y otros Gastos de Viaje	6,976,387.30	6,321,875.86	
61271 Pasajes, Viáticos y otros Gastos de Viaje	6,976,387.30	6,321,875.86	14
6129 Otros Servicios no Personales	2,351,840.39	2,117,290.46	
61291 Otros Servicios no Personales	2,351,840.39	2,117,290.46	15
613 Materiales y Suministros	5,199,705.91	3,983,233.95	
6131 Materiales y Suministros	3,031,611.80	2,460,611.26	
61311 Productos Alimenticios, Agropecuarios y Forestales	899,283.12	140,538.56	16
61312 Textiles y Vestuarios	415,696.25	23,908.50	17
61313 Productos de Papel, Cartón e Impresos	212,816.70	177,562.02	18
61314 Productos de Cuero y Caucho	129,250.00	0.00	19
61315 Productos Químicos	1,310,792.60	1,063,607.96	20



Republica de Honduras


INSTITUTO NACIONAL DE ESTADÍSTICAS
ESTADO DE RENDIMIENTO FINANCIERO
DEL 1 DE ENERO AL 31 DE DICIEMBRE 2022-2021
 (Valores en Lempiras)

30/01/2023 03:47:44 p.m.
 Gestión:2022
 r_efc_eeff_001
 Pagina 2 de 2

Cuenta Contable	Ejercicio Actual 31/12/2022	Ejercicio Anterior 31/12/2021	Nota
6131 Materiales y Suministros	3,031,611.80	2,460,611.26	
61316 Productos Farmacéuticos y Medicinales	63,773.13	1,054,994.22	21
6132 Materiales y Suministros Diversos	2,168,094.11	1,522,622.69	
61322 Útiles de Escritorio, Oficina y enseñanza	1,151,679.53	800,358.46	22
61323 Útiles y Materiales Eléctricos	17,596.15	3,521.97	23
61324 Utensilios de Cocina y Comedor	6,291.61	3,048.25	24
61326 Repuestos y Accesorios	992,526.82	715,694.01	25
Total Gastos de Consumo	94,609,388.71	96,721,123.63	
64 Donaciones, Transferencias y Subsidios			
643 Transferencias Corrientes	10,000.00	10,000.00	
6431 Transferencias Corrientes al Sector Público	10,000.00	10,000.00	
64312 Transferencias Corrientes a Instituciones Descentralizadas	10,000.00	10,000.00	26
Total Donaciones, Transferencias y Subsidios	10,000.00	10,000.00	
65 Otros Gastos			
651 Otros Gastos	0.00	1,926,071.54	
6511 Sentencias Judiciales	0.00	1,926,071.54	27
65111 Sentencias Judiciales	0.00	1,926,071.54	
Total Otros Gastos	0.00	1,926,071.54	
TOTAL GASTOS	94,619,388.71	98,657,195.17	
7 CUENTAS DE CIERRE			
71 Cuentas de Cierre			
711 Cuentas de Cierre	336,568.46	-5,295,945.51	
7111 Resumen de Ingresos y Gastos	336,568.46	-5,295,945.51	
71111 Resumen de Ingresos y Gastos	336,568.46	-5,295,945.51	28
Total Cuentas de Cierre	336,568.46	-5,295,945.51	
TOTAL CUENTAS DE CIERRE	336,568.46	-5,295,945.51	

Lugar Teg MDC, Fecha 30-01-2023

 CONTADOR INSTITUCIONAL


 MAXIMA AUTORIDAD INSTITUCIONAL

*COMITÉ NACIONAL DE
PREVENCIÓN CONTRA LA
TORTURA, TRATOS CRUELES,
INHUMANOS O
DEGRADANTES (CONAPREV)*



Republica de Honduras

COMITE NAC.DE PREVENC.CONTRA TORTURA,TRATOS CRUELES, INHO DEG ESTADO DE SITUACION FINANCIERA

AL 31 DE DICIEMBRE 2022

(Valores en Lempiras)

24/01/2023 05:34:47 p.m.

Gestión:2022

r_efc_eeff_001

Página 1 de 2

Cuenta Contable	Ejercicio Actual 31/12/2022	Ejercicio Anterior 31/12/2021	Nota
1 ACTIVO			
11 Activo Corriente			
111 Efectivo y Equivalentes	153,451.72	24,570.19	
1111 Caja	100,000.00	10,000.00	
11111 Caja Chica (Inst. Descentralizadas)	100,000.00	10,000.00	1
1112 Bancos	53,451.72	14,570.19	
11128 Otras Cuentas Bancarias	53,451.72	14,570.19	2
113 Cuentas a Cobrar Corrientes	8,377,356.75	8,416,238.28	
1132 Transferencias y otras cuentas por Cobrar	8,044,254.00	8,044,254.00	
11322 Cuentas por Cobrar Ejercicios Anteriores	8,044,254.00	8,044,254.00	
1136 Otros Anticipos	333,102.75	371,984.28	
11367 Otros Anticipos	333,102.75	371,984.28	3
Total Activo Corriente	8,530,808.47	8,440,808.47	
12 Activo no Corriente			
124 Maquinaria y Equipo	4,702,696.05	4,702,696.05	
1241 Equipos de Oficina	1,852,765.53	1,852,765.53	
12411 Equipos de Oficina	1,852,765.53	1,852,765.53	
1244 Equipos de Transporte	2,263,331.70	2,263,331.70	
12441 Equipos de Transporte	2,263,331.70	2,263,331.70	
1246 Equipos de Comunicaciones	105,532.40	105,532.40	
12461 Equipos de Comunicaciones	105,532.40	105,532.40	
1247 Equipos de Informática	481,066.42	481,066.42	
12471 Equipos de Informática	481,066.42	481,066.42	
129 Activos Inmateriales	51,349.44	51,349.44	
1291 Activos Intangibles	51,349.44	51,349.44	
12911 Activos Intangibles	51,349.44	51,349.44	
Total Activo no Corriente	4,754,045.49	4,754,045.49	
TOTAL ACTIVO	13,284,853.96	13,194,853.96	
2 PASIVO			
21 Pasivo Corriente			
211 Cuentas por Pagar	3,121,178.78	3,199,057.84	
2111 Cuentas por Pagar	0.00	34,449.77	
21111 Cuentas por Pagar Comerciales	0.00	34,449.77	4
2112 Remuneraciones por Pagar	0.00	33,575.29	
21121 Sueldos y Salarios por Pagar	0.00	33,575.29	5
2113 Aportes y Retenciones por Pagar	3,121,178.78	3,131,032.78	
21131 Contribuciones Patronales por Pagar	0.00	9,854.00	6
21132 Prestaciones Sociales por Pagar	3,121,178.78	3,121,178.78	
Total Pasivo Corriente	3,121,178.78	3,199,057.84	
TOTAL PASIVO	3,121,178.78	3,199,057.84	
3 PATRIMONIO			
31 Hacienda Pública			
314 Resultados	10,163,675.18	9,995,796.12	
3141 Resultados Acumulados de Ejercicios Anteriores	9,996,105.64	9,342,367.34	
31411 Resultados Acumulados de Ejercicios Anteriores	9,996,105.64	9,342,367.34	7
3142 Resultados del Ejercicio	167,569.54	653,428.78	
31421 Resultados del Ejercicio	167,569.54	653,428.78	8
TOTAL PATRIMONIO	10,163,675.18	9,995,796.12	



Republica de Honduras

COMITE NAC.DE PREVENC.CONTRA TORTURA,TRATOS CRUELES, INHO DEG ESTADO DE SITUACION FINANCIERA

AL 31 DE DICIEMBRE 2022





(Valores en Lempiras)

24/01/2023 05:34:47 p.m.

Gestión:2022

r_efc_eeff_001

Página 2 de 2

Cuenta Contable	Ejercicio Actual 31/12/2022	Ejercicio Anterior 31/12/2021	Nota
	TOTAL PASIVO Y PATRIMONIO	13,284,853.96	13,194,853.96
<div><div><p>Lugar <u>Tegucigalpa, MDC</u> Fecha <u>24/01/2023</u></p><p> CONTADOR INSTITUCIONAL</p><p></p></div><div><p> MAXIMA AUTORIDAD INSTITUCIONAL</p><p></p></div></div>			



Republica de Honduras

COMITE NAC.DE PREVENC.CONTRA TORTURA,TRATOS CRUELES, INHO DEG
ESTADO DE RENDIMIENTO FINANCIERO
DEL 1 DE ENERO AL 31 DE DICIEMBRE 2022-2021
 (Valores en Lempiras)

24/01/2023 05:26:07 p.m.
 Gestión:2022
 r_efc_eeff_001
 Pagina 1 de 2

Cuenta Contable	Ejercicio Actual 31/12/2022	Ejercicio Anterior 31/12/2021	Nota
5 INGRESOS			
55 Donaciones y Transferencias			
553 Transferencias Corrientes	13,259,693.00	12,379,403.00	
5531 Transferencias Corrientes del Sector Público	13,259,693.00	12,379,403.00	
55311 Transferencias de la Administración Central	13,259,693.00	12,379,403.00	1
Total Donaciones y Transferencias	13,259,693.00	12,379,403.00	
TOTAL INGRESOS	13,259,693.00	12,379,403.00	
6 GASTOS			
61 Gastos de Consumo			
611 Servicios Personales	9,239,331.13	8,265,361.79	
6111 Remuneraciones	9,239,331.13	8,265,361.79	
61111 Sueldos y Salarios	7,183,148.31	6,531,410.85	2
61112 Contribuciones Patronales	943,719.69	802,506.97	3
61113 Prestaciones Sociales	572,463.13	451,443.97	4
61115 Gastos de Representación	540,000.00	480,000.00	5
612 Servicios no Personales	3,138,893.78	2,882,761.10	
6121 Servicios Básicos	293,156.35	251,862.10	
61211 Servicios Básicos	293,156.35	251,862.10	6
6122 Alquileres y Derechos	423,922.20	358,703.40	
61221 Alquileres y Derechos	423,922.20	358,703.40	7
6123 Mantenimiento y Reparación de Bienes	4,019.70	13,799.35	
61231 Mantenimiento y Reparación de Bienes	4,019.70	13,799.35	8
6124 Mantenimiento y Reparación de Maquinaria y Equipo	143,073.58	106,373.29	
61241 Mantenimiento y Reparación de Maquinaria y Equipo	143,073.58	106,373.29	9
6126 Servicios Comerciales y Financieros	395,645.78	523,027.07	
61261 Servicios Comerciales y Financieros	395,645.78	523,027.07	10
6127 Pasajes, Viáticos y otros Gastos de Viaje	1,332,193.58	896,449.76	
61271 Pasajes, Viáticos y otros Gastos de Viaje	1,332,193.58	896,449.76	11
6128 Impuestos, Derechos, Tasas, Gastos Judiciales y Premios	37,255.43	950.00	
61282 Derechos y Tasas	37,255.43	950.00	12
6129 Otros Servicios no Personales	507,627.16	731,596.13	
61291 Otros Servicios no Personales	507,627.16	731,596.13	13
613 Materiales y Suministros	705,898.55	567,851.33	
6131 Materiales y Suministros	651,048.42	378,899.05	
61311 Productos Alimenticios, Agropecuarios y Forestales	34,062.48	57,502.02	14
61312 Textiles y Vestuarios	54,510.00	2,443.50	15
61313 Productos de Papel, Cartón e Impresos	16,334.32	20,955.94	16
61314 Productos de Cuero y Caucho	27,489.60	0.00	17
61315 Productos Químicos	503,249.29	241,698.40	18
61316 Productos Farmacéuticos y Medicinales	15,402.73	56,299.19	19
6132 Materiales y Suministros Diversos	54,850.13	188,952.28	
61321 Elementos de Limpieza y Aseo Personal	27,429.00	159,246.34	20
61322 Útiles de Escritorio, Oficina y enseñanza	17,076.07	23,618.82	21
61323 Útiles y Materiales Eléctricos	0.00	821.00	22
61324 Utensilios de Cocina y Comedor	923.96	0.00	23
61326 Repuestos y Accesorios	9,421.10	5,466.12	24
Total Gastos de Consumo	13,082,123.46	11,715,974.22	
64 Donaciones, Transferencias y Subsidios			
643 Transferencias Corrientes	10,000.00	10,000.00	



Republica de Honduras

COMITE NAC.DE PREVENC.CONTRA TORTURA,TRATOS CRUELES, INHO DEG
ESTADO DE RENDIMIENTO FINANCIERO
DEL 1 DE ENERO AL 31 DE DICIEMBRE 2022-2021
 (Valores en Lempiras)

24/01/2023 05:26:07 p.m.
 Gestión:2022
 r_efc_eff_001
 Pagina 2 de 2


Cuenta Contable	Ejercicio Actual 31/12/2022	Ejercicio Anterior 31/12/2021	Nota
6431 Transferencias Corrientes al Sector Público	10,000.00	10,000.00	
64312 Transferencias Corrientes a Instituciones Descentralizadas	10,000.00	10,000.00	
Total Donaciones,Transferencias y Subsidios	10,000.00	10,000.00	
TOTAL GASTOS	13,092,123.46	11,725,974.22	
7 CUENTAS DE CIERRE			
71 Cuentas de Cierre			
711 Cuentas de Cierre	167,569.54	653,428.78	
7111 Resumen de Ingresos y Gastos	167,569.54	653,428.78	
71111 Resumen de Ingresos y Gastos	167,569.54	653,428.78	25
Total Cuentas de Cierre	167,569.54	653,428.78	
TOTAL CUENTAS DE CIERRE	167,569.54	653,428.78	

Lugar Tegucigalpa, M.D.C. Fecha 24/01/2023



CONTADOR INSTITUCIONAL

MAXIMA AUTORIDAD INSTITUCIONAL



*CONFEDERACIÓN DEPORTIVA
AUTÓNOMA DE HONDURAS
(CONDEPAH)*

CONFEDERACIÓN DEPORTIVA AUTÓNOMA DE HONDURAS (CONDEPAH)
ESTADO DE SITUACION FINANCIERA

AL 31 DE DICIEMBRE 2022

(Valores en Lempiras)

24/01/2023 02:25:25 p.m.

Gestión:2022

r_efc_eeff_001


Pagina 1 de 1

Cuenta Contable		Ejercicio Actual 31/12/2022	Ejercicio Anterior 31/12/2021	Nota
1	ACTIVO			
11	Activo Corriente			
111	Efectivo y Equivalentes	47,643,832.84	24,068,595.56	
1111	Caja	15,000.00	15,000.00	
11111	Caja Chica (Inst. Descentralizadas)	15,000.00	15,000.00	1
1112	Bancos	47,628,832.84	24,053,595.56	
11122	Cuentas en Moneda Nacional	47,628,832.84	24,053,595.56	2
113	Cuentas a Cobrar Corrientes	12,206.52	12,206.52	
1133	Documentos y Efectos por Cobrar	4,206.52	4,206.52	
11331	Documentos y Efectos por Cobrar	4,206.52	4,206.52	3
1138	Garantías	8,000.00	8,000.00	
11381	Garantías por Alquileres	8,000.00	8,000.00	4
115	Inventarios	259,959.98	42,758.93	
1151	Bienes Inventariables	259,959.98	42,758.93	
11511	Inventario de Bienes y Productos para la Venta	259,959.98	42,758.93	5
	Total Activo Corriente	47,915,999.34	24,123,561.01	
12	Activo no Corriente			
123	Propiedad, Planta y Equipo No concesionada	9,440,042.63	9,440,042.63	
1231	Tierras y Terrenos	118,857.86	118,857.86	
12311	Tierras y Terrenos	118,857.86	118,857.86	6
1232	Edificios	9,321,184.77	9,321,184.77	
12321	Edificios No Viviendas	9,321,184.77	9,321,184.77	7
124	Maquinaria y Equipo	4,357,981.63	4,308,791.62	
1241	Equipos de Oficina	1,442,986.46	1,442,986.46	
12411	Equipos de Oficina	1,442,986.46	1,442,986.46	8
1242	Equipos Médicos y Sanitarios	48,454.75	48,454.75	
12421	Equipos Médicos y Sanitarios	48,454.75	48,454.75	9
1244	Equipos de Transporte	2,010,999.00	2,010,999.00	
12441	Equipos de Transporte	2,010,999.00	2,010,999.00	10
1247	Equipos de Informática	855,541.42	806,351.41	
12471	Equipos de Informática	855,541.42	806,351.41	11
128	Construcciones	202,844,722.80	202,844,722.80	
1282	Construcciones y Mejoras de Bienes de Dominio Público	202,844,722.80	202,844,722.80	
12821	Construcciones y Mejoras de Bienes de Dominio Público	202,844,722.80	202,844,722.80	12
	Total Activo no Corriente	216,642,747.06	216,593,557.05	
	TOTAL ACTIVO	264,558,746.40	240,717,118.06	
2	PASIVO			
21	Pasivo Corriente			
211	Cuentas por Pagar	560,890.03	40,226,365.10	
2111	Cuentas por Pagar	204,865.10	204,865.10	
21111	Cuentas por Pagar Comerciales	204,865.10	204,865.10	13
2112	Remuneraciones por Pagar	3,822.00	3,500.00	
21121	Sueldos y Salarios por Pagar	3,822.00	3,500.00	14
2115	Donaciones, Transferencias y Subsidios por Pagar	352,202.93	40,018,000.00	
21151	Donaciones por Pagar al Sector Público	352,202.93	40,018,000.00	15
214	Cuentas por Pagar Ejercicios Anteriores	0.00	173,606.50	
2141	Cuentas por Pagar Ejercicios Anteriores	0.00	6,440.00	
21411	Cuentas por Pagar Comerciales de Ejercicios Anteriores	0.00	6,440.00	16
2142	Sueldos por Pagar de Ejercicios Anteriores	0.00	6,300.00	
21421	Sueldos por Pagar Funcionarios de Ejercicios Anteriores	0.00	6,300.00	17
2145	Transferencias y Subsidios por Pagar de Ejercicios Anteriores	0.00	160,866.50	
21451	Transferencias al Sector Público por Pagar de Ejercicios Anteriores	0.00	160,866.50	18
	Total Pasivo Corriente	560,890.03	40,399,971.60	
	TOTAL PASIVO	560,890.03	40,399,971.60	
3	PATRIMONIO			
31	Hacienda Pública			
311	Capital	13,098,303.72	13,098,303.72	
3111	Capital	13,098,303.72	13,098,303.72	
31111	Capital	13,098,303.72	13,098,303.72	19
314	Resultados	250,899,552.65	187,218,842.74	
3141	Resultados Acumulados de Ejercicios Anteriores	187,404,149.24	80,054,261.37	
31411	Resultados Acumulados de Ejercicios Anteriores	187,404,149.24	80,054,261.37	20
3142	Resultados del Ejercicio	63,495,403.41	107,164,581.37	
31421	Resultados del Ejercicio	63,495,403.41	107,164,581.37	21
	TOTAL PATRIMONIO	263,997,856.37	200,317,146.46	
	TOTAL PASIVO Y PATRIMONIO	264,558,746.40	240,717,118.06	

Tegucigalpa M.D.C 17 de enero de 2023
Lugar, Fecha


CONTADOR INSTITUCIONAL
Karla Belinda Flores Diaz




MAXIMA AUTORIDAD INSTITUCIONAL
Juan Carlos Hernandez





CONFEDERACIÓN DEPORTIVA AUTÓNOMA DE HONDURAS (CONDEPAH)

ESTADO DE RENDIMIENTO FINANCIERO

DEL 1 DE ENERO AL 31 DE DICIEMBRE

(Valores en Lempiras)

24/01/2023 02:25:37 p.m.

Gestión:2022

r_efc_eeff_001

Pagina 1 de 1

Republica de Honduras

Cuenta Contable		Ejercicio Actual 31/12/2022	Ejercicio Anterior 31/12/2021	Nota
5	INGRESOS			
53	Ingresos de Operación			
532	Venta de Servicios	100.00	0.00	
5321	Venta de Servicios	100.00	0.00	
53211	Venta de Servicios	100.00	0.00	1
	Total Ingresos de Operación	100.00	0.00	
55	Donaciones y Transferencias			
553	Transferencias Corrientes	64,249,713.00	79,730,709.00	
5531	Transferencias Corrientes del Sector Público	64,249,713.00	79,730,709.00	
55311	Transferencias de la Administración Central	64,249,713.00	79,730,709.00	2
554	Transferencias de Capital	22,944,297.00	146,501,982.00	
5541	Transferencias de Capital Recibidas del Sector Publico	22,944,297.00	146,501,982.00	
55411	Transferencias de Capital de la Administracion Central	22,944,297.00	146,501,982.00	3
	Total Donaciones y Transferencias	87,194,010.00	226,232,691.00	
	TOTAL INGRESOS	87,194,110.00	226,232,691.00	
6	GASTOS			
61	Gastos de Consumo			
611	Servicios Personales	2,842,157.65	2,504,626.98	
6111	Remuneraciones	2,842,157.65	2,504,626.98	
61111	Sueldos y Salarios	2,842,157.65	2,504,626.98	4
612	Servicios no Personales	1,832,359.01	1,783,001.86	
6121	Servicios Básicos	166,471.34	63,617.83	
61211	Servicios Básicos	166,471.34	63,617.83	5
6122	Alquileres y Derechos	33,574.00	22,000.00	
61221	Alquileres y Derechos	33,574.00	22,000.00	6
6123	Mantenimiento y Reparación de Bienes	113,027.77	403,001.12	
61231	Mantenimiento y Reparación de Bienes	113,027.77	403,001.12	7
6124	Mantenimiento y Reparación de Maquinaria y Equipo	204,587.70	20,507.02	
61241	Mantenimiento y Reparación de Maquinaria y Equipo	204,587.70	20,507.02	8
6125	Servicios Técnicos y Profesionales	467,000.00	480,000.00	
61251	Servicios Técnicos y Profesionales	467,000.00	480,000.00	9
6126	Servicios Comerciales y Financieros	95,471.84	46,997.33	
61261	Servicios Comerciales y Financieros	95,471.84	46,997.33	10
6127	Pasajes, Viáticos y otros Gastos de Viaje	224,322.21	223,352.04	
61271	Pasajes, Viáticos y otros Gastos de Viaje	224,322.21	223,352.04	11
6128	Impuestos, Derechos, Tasas, Gastos Judiciales y Premios	64,875.70	279,992.00	
61281	Impuestos	64,875.70	279,992.00	12
6129	Otros Servicios no Personales	463,028.45	243,534.52	
61291	Otros Servicios no Personales	463,028.45	243,534.52	13
613	Materiales y Suministros	240,077.69	394,865.09	
6131	Materiales y Suministros	240,077.69	394,865.09	
61311	Productos Alimenticios, Agropecuarios y Forestales	240,077.69	394,865.09	14
	Total Gastos de Consumo	4,914,594.35	4,682,493.93	
64	Donaciones,Transferencias y Subsidios			
643	Transferencias Corrientes	18,784,112.24	114,385,615.70	
6431	Transferencias Corrientes al Sector Público	0.00	5,175,270.03	
64311	Transferencias Corrientes a la Administración Central	0.00	5,175,270.03	15
6433	Transferencias Corrientes al Sector Privado	18,784,112.24	109,210,345.67	
64331	Transferencias Corrientes para Prestaciones de la Seguridad Social	18,784,112.24	109,210,345.67	16
	Total Donaciones,Transferencias y Subsidios	18,784,112.24	114,385,615.70	
	TOTAL GASTOS	23,698,706.59	119,068,109.63	
7	CUENTAS DE CIERRE			
71	Cuentas de Cierre			
711	Cuentas de Cierre	63,495,403.41	107,164,587.37	
7111	Resumen de Ingresos y Gastos	63,495,403.41	107,164,587.37	
71111	Resumen de Ingresos y Gastos	63,495,403.41	107,164,587.37	
	Total Cuentas de Cierre	63,495,403.41	107,164,587.37	
	TOTAL CUENTAS DE CIERRE	63,495,403.41	107,164,587.37	

Tegucigalpa M,D,C
Lugar _____, Fecha _____



CONTADOR INSTITUCIONAL
Karla Belinda Flores Diaz



MAXIMA AUTORIDAD INSTITUCIONAL
Juan Carlos Hernandez

ÍNDICE

I.	<i>ESTADOS FINANCIEROS CONSOLIDADOS DE EMPRESAS PÚBLICAS FINANCIERAS BANCARIAS</i>	2
–	<i>ESTADO DE SITUACIÓN FINANCIERA</i>	3
–	<i>ESTADO DE RENDIMIENTO FINANCIERO</i>	8
–	<i>BANCO HONDUREÑO PARA LA PRODUCCIÓN Y LA VIVIENDA (BANHPROVI)</i>	12
–	<i>BANCO NACIONAL DE DESARROLLO AGRÍCOLA (BANADESA)</i>	19
–	<i>BANCO CENTRAL DE HONDURAS (BCH)</i>	23

CAPÍTULO VIII
ESTADOS FINANCIEROS
CONSOLIDADOS DE
EMPRESAS PÚBLICAS
FINANCIERAS BANCARIAS

ESTADO DE SITUACIÓN FINANCIERA

ESTADO DE SITUACIÓN FINANCIERA CONSOLIDADO
EMPRESAS PÚBLICAS FINANCIERAS BANCARIAS
AL 31 DE DICIEMBRE DEL 2022
(Valores en lempiras)

Cta.	Descripción	BANHPROVI	BCH	BANADESA	TOTAL CONSOLIDADO
1	ACTIVO				
11	Activo Corriente				
111	Efectivo y Equivalentes	434,341,148.85	99,695,646,781.89	757,378,753.75	100,887,366,684.49
1111	Caja	0.00	276,400.00	170,134,712.27	170,411,112.27
1112	Bancos	434,341,148.85	0.00	587,244,041.48	1,021,585,190.33
1113	Tenencias de Unidades Internacionales de Cuenta	0.00	1,335,044,858.25	0.00	1,335,044,858.25
1114	Billetes y Monedas Extranjeras	0.00	3,576,490,184.48	0.00	3,576,490,184.48
1115	Depósitos en el exterior	0.00	94,783,835,339.16	0.00	94,783,835,339.16
112	Inversiones Financieras Corrientes	789,718,538.20	114,743,692,973.15	1,824,082,178.34	117,357,493,689.69
1121	Títulos y Valores de Corto Plazo	0.00	105,005,692,973.15	0.00	105,005,692,973.15
1122	Otras Inversiones de Corto Plazo	789,718,538.20	0.00	1,583,582,178.34	2,373,300,716.54
1123	Prestamos al Sector Privado de Corto Plazo	0.00	9,738,000,000.00	240,500,000.00	9,978,500,000.00
113	Cuentas a Cobrar Corrientes	101,545,617.05	1,448,967,653.28	18,790,711.76	1,569,303,982.09
1131	Cuentas a Cobrar Corrientes	101,441,217.07	1,448,858,581.62	18,790,711.76	1,569,090,510.45
1138	Garantías	104,399.98	0.00	0.00	104,399.98
115	Inventarios	0.00	2,068,249.00	1,640,437.51	3,708,686.51
1151	Bienes Inventariables	0.00	2,068,249.00	1,640,437.51	3,708,686.51
116	Otros Activos Corrientes	36,901.97	18,450,625.18	185,752,471.84	204,239,998.99
1161	Otros Activos Corrientes	0.00	3,619,869.55	167,238,522.68	170,858,392.23
1162	Activos pendientes de Liquidar	36,901.97	13,626,115.80	18,513,949.16	32,176,966.93
1163	Costos y Valores Diferidos	0.00	1,204,639.83	0.00	1,204,639.83
	TOTAL DEL ACTIVO CORRIENTE	1,325,642,206.07	215,908,826,282.50	2,787,644,553.20	220,022,113,041.77
12	Activo no Corriente				
121	Inversiones Financieras no Corrientes	11,938,735,164.02	91,526,341,035.41	1,928,060,198.91	105,393,136,398.34
1211	Títulos y Valores a Largo Plazo	750,810,083.27	29,565,676,229.75	227,013,531.42	30,543,499,844.44
1213	Depósitos a Largo Plazo	0.00	0.00	0.00	0.00
1214	Préstamos al Sector Privado de Largo Plazo	11,187,925,080.75	0.00	255,360,597.67	11,443,285,678.42
1215	Prestamos a Instituciones del Sector Publico de largo Plazo	0.00	61,912,585,540.62	0.00	61,912,585,540.62
1216	Cuentas a Cobrar a Largo Plazo	0.00	48,079,265.04	1,326,919,012.66	1,374,998,277.70
1217	Documentos a Cobrar a Largo Plazo	0.00	0.00	118,767,057.16	118,767,057.16
123	Propiedad, Planta y Equipo No Concesionado	43,929,562.65	2,756,022,015.05	339,892,998.80	3,139,844,576.50
1231	Tierras y Terrenos	21,087,000.00	473,389,622.80	182,185,483.93	676,662,106.73
1232	Edificios	13,073,354.15	2,282,632,392.25	98,108,709.55	2,393,814,455.95

Cta.	Descripción	BANHPROVI	BCH	BANADESA	TOTAL CONSOLIDADO
1233	Viviendas para el Personal	6,897,906.41	0.00	0.00	6,897,906.41
1234	Bienes Históricos y Cultura	0.00	0.00	0.00	0.00
1235	Instalaciones	2,871,302.09	0.00	59,598,805.32	62,470,107.41
124	Maquinaria y Equipo	23,466,657.37	301,835,683.69	238,393,101.22	563,695,442.28
1241	Equipos de Oficina	7,317,901.26	29,705,432.24	-11,992,955.19	25,030,378.31
1242	Equipos Médicos y Sanitarios	103,071.58	728,294.13	0.00	831,365.71
1243	Equipos Educativos y Recreativos	0.00	6,027,963.31	0.00	6,027,963.31
1244	Equipos de Transporte	2,413,519.40	4,583,413.22	5,510,933.65	12,507,866.27
1245	Equipos de Producción	0.00	135,923,795.93	0.00	135,923,795.93
1246	Equipos de Comunicaciones	0.00	47,685,982.53	0.00	47,685,982.53
1247	Equipos de Informática	13,632,165.13	74,140,563.16	244,875,122.76	332,647,851.05
1248	Equipo de Seguridad	0.00	3,040,239.17	0.00	3,040,239.17
126	Otros Bienes	1,616,900.87	186,798,678.17	0.00	188,415,579.04
1261	Equipo de Hogar /Alojamiento	0.00	61,044,742.37	0.00	61,044,742.37
1262	Libros, Revistas y Otros Coleccionables	0.00	7,345,414.47	0.00	7,345,414.47
1264	Bienes por Adquirir	1,616,900.87	109,417,515.75	0.00	111,034,416.62
1265	Herramientas Mayores	0.00	8,991,005.58	0.00	8,991,005.58
128	Construcciones	0.00	9,248,247.13	0.00	9,248,247.13
1281	Construcciones y Mejoras en Bienes de Dominio Privado	0.00	9,248,247.13	0.00	9,248,247.13
129	Activos Inmateriales	22,759,225.93	11,978,506.46	0.00	34,737,732.39
1291	Activos Intangibles	22,759,225.93	11,978,506.46	0.00	34,737,732.39
13	Activos en Concesión				
14	Bienes por Depreciar				
15	Propiedades de Inversión				
151	Propiedades de Inversión	0.00	245,130,239.25	0.00	245,130,239.25
1511	Tierras y Terrenos	0.00	233,789,369.00	0.00	233,789,369.00
1512	Edificios	0.00	11,340,870.25	0.00	11,340,870.25
	TOTAL DEL ACTIVO NO CORRIENTE	12,030,507,510.84	95,037,354,405.16	2,506,346,298.93	109,574,208,214.93
	TOTAL DEL ACTIVO	13,356,149,716.91	310,946,180,687.66	5,293,990,852.13	329,596,321,256.70

Cta.	Descripción	BANHPROVI	BCH	BANADESA	TOTAL CONSOLIDADO
2	PASIVO				
21	PASIVO CORRIENTE				
211	Cuentas por Pagar	196,200,544.28	63,522,163,328.35	918,613,080.98	64,636,976,953.61
2111	Cuentas por Pagar	9,622,138.24	3,868.15	0.00	9,626,006.39
2113	Aportes y Retenciones por Pagar	80,496,501.58	3,045,649.04	7,475,008.47	91,017,159.09
2114	Cargas Fiscales	2,265,738.92	19,571,687.84	6,812,740.73	28,650,167.49
2116	Deuda Pública Interna por Pagar	22,760,194.33	63,378,647,163.62	3,629,095.35	63,405,036,453.30
2117	Deuda Pública Externa por Pagar	16,989,875.71	119,305,761.17	30,384,190.48	166,679,827.36
2118	Devoluciones por Pagar	0.00	1,589,198.53	870,312,045.95	871,901,244.48
2119	Otras Cuentas por Pagar	64,066,095.50	0.00	0.00	64,066,095.50
213	Fondos de Terceros	0.00	121,553,813,687.35	1,421,684,851.26	122,975,498,538.61
2131	Fondos de Terceros en Custodia y Garantía	0.00	911,439,307.49	1,421,684,851.26	2,333,124,158.75
2132	Depósitos a la Vista	0.00	120,642,374,379.86	0.00	120,642,374,379.86
217	Otros Pasivos Corrientes	0.00	67,665,312,246.75	0.00	67,665,312,246.75
2171	Otros Pasivos Corrientes	0.00	67,665,312,246.75	0.00	67,665,312,246.75
	TOTAL DEL PASIVO CORRIENTE	196,200,544.28	252,741,289,262.45	2,340,297,932.24	255,277,787,738.97
22	Pasivo no Corriente				
221	Deudas de Largo Plazo	0.00	0.00	846,536,318.87	846,536,318.87
2211	Deudas de Largo Plazo	0.00	0.00	846,536,318.87	846,536,318.87
222	Endeudamiento de Largo Plazo	3,046,519,821.34	43,142,135,746.21	914,099,755.00	47,102,755,322.55
2221	Deuda Pública Interna	0.00	8,606,859,169.75	0.00	8,606,859,169.75
2222	Préstamos Internos del Sector Privado de Largo Plazo	550,900,000.00	0.00	0.00	550,900,000.00
2223	Préstamos Internos del Sector Publico de Largo Plazo	365,237,822.84	0.00	151,307,783.05	516,545,605.89
2224	Deuda Pública Externa	2,130,381,998.50	34,535,276,576.46	762,791,971.95	37,428,450,546.91
223	Otros Pasivos no Corrientes	0.00	0.00	1,480,710,410.00	1,480,710,410.00
2231	Otros Pasivos no Corrientes	0.00	0.00	1,480,710,410.00	1,480,710,410.00
225	Fondos en Fidecomiso	0.00	0.00	1,864,798,824.15	1,864,798,824.15
2251	Fondos en Fidecomiso	0.00	0.00	1,864,798,824.15	1,864,798,824.15
23	Provisiones				
231	Provisiones para Pasivos	0.00	1,176,443,120.90	107,320,442.29	1,283,763,563.19
2313	Provisiones por Beneficios de Empleados	0.00	1,176,443,120.90	107,320,442.29	1,283,763,563.19
	TOTAL DEL PASIVO NO CORRIENTE	3,046,519,821.34	44,318,578,867.11	5,213,465,750.31	52,578,564,438.76
	TOTAL PASIVO	3,242,720,365.62	297,059,868,129.56	7,553,763,682.55	307,856,352,177.73

Cta.	Descripción	BANHPROVI	BCH	BANADESA	TOTAL CONSOLIDADO
3	PATRIMONIO				
31	Hacienda Pública				
311	Capital	9,472,793,262.77	212,531,871.56	1,519,286,579.50	11,204,611,713.83
3111	Capital	9,472,793,262.77	212,531,871.56	1,519,286,579.50	11,204,611,713.83
312	Reservas	0.00	15,101,025,558.93	0.00	15,101,025,558.93
3121	Reservas	0.00	15,101,025,558.93	0.00	15,101,025,558.93
313	Revaluos	0.00	0.00	275,634,937.86	275,634,937.86
3131	Revaluos	0.00	0.00	275,634,937.86	275,634,937.86
314	Resultados	640,636,088.52	-1,427,244,872.39	-4,054,694,347.78	-4,841,303,131.65
3141	Resultados acumulados de ejercicios anteriores	27,451,393.58	22,055,660.80	-3,971,210,412.60	-3,921,703,358.22
3142	Resultados del ejercicio	613,184,694.94	-1,449,300,533.19	-83,483,935.18	-919,599,773.43
	TOTAL PATRIMONIO	10,113,429,351.29	13,886,312,558.10	-2,259,772,830.42	21,739,969,078.97
110	TOTAL DEL PASIVO Y PATRIMONIO	13,356,149,716.91	310,946,180,687.66	5,293,990,852.13	329,596,321,256.70



 GILMA LIZZETH ISCOA LIGUERA
 Contadora General de la República


ESTADO DE RENDIMIENTO FINANCIERO

ESTADO DE RENDIMIENTO FINANCIERO CONSOLIDADO
EMPRESAS PÚBLICAS FINANCIERAS BANCARIAS
DEL 01 DE ENERO AL 31 DE DICIEMBRE DEL 2022
(Valores en lempiras)

Cta.	Descripción	BANHPROVI	BCH	BANADESA	TOTAL CONSOLIDADO
5	INGRESOS				
53	Ingresos de Operación	245,982,622.51	1,528,513,137.09	113,960,466.45	1,888,456,226.05
534	Ingresos Financieros	245,982,622.51	1,528,513,137.09	113,960,466.45	1,888,456,226.05
5341	Intereses de Préstamos de Instituciones Financieras	0.00	0.00	80,353,907.84	80,353,907.84
5342	Comisiones	245,982,622.51	1,528,513,137.09	33,606,558.61	1,808,102,318.21
54	Ingresos de No Operación	826,536,153.85	5,123,381,556.09	43,860,715.63	5,993,778,425.57
541	Intereses	826,536,153.85	5,123,112,125.19	43,860,715.63	5,993,508,994.67
5411	Intereses por Préstamos	732,106,158.40	748,381,061.41	0.00	1,480,487,219.81
5412	Intereses por Depósitos	18,567,104.32	161,631,807.67	6,205,818.11	186,404,730.10
5413	Intereses por Títulos y Valores	75,862,891.13	4,213,099,256.11	37,654,897.52	4,326,617,044.76
542	Alquileres	0.00	269,430.90	0.00	269,430.90
5421	Alquileres	0.00	269,430.90	0.00	269,430.90
55	Donaciones y Transferencias	0.00	0.00	50,000,000.00	50,000,000.00
553	Transferencias Corrientes	0.00	0.00	50,000,000.00	50,000,000.00
5531	Transferencias Corrientes del Sector Público	0.00	0.00	50,000,000.00	50,000,000.00
56	Otros Ingresos	181,811,843.78	5,353,768,439.83	35,317,318.21	5,570,897,601.82
561	Otros Ingresos	181,811,843.78	5,353,768,439.83	35,317,318.21	5,570,897,601.82
5611	Ganancias	109,050,001.37	5,332,196,717.12	0.00	5,441,246,718.49
5612	Ingresos Varios	72,761,842.41	21,571,722.71	35,317,318.21	129,650,883.33
57	Ingresos de Inversión	0.00	0.00	896,086.92	896,086.92
571	Ingresos de Actividades de Inversión	0.00	0.00	896,086.92	896,086.92
5711	Dividendos y Beneficios por Inversiones	0.00	0.00	896,086.92	896,086.92
	TOTAL DE INGRESOS CORRIENTES	1,254,330,620.14	12,005,663,133.01	244,034,587.21	13,504,028,340.36
6	GASTOS				
61	Gastos de Consumo	486,043,688.84	2,818,789,094.75	302,425,506.21	3,607,258,289.80
611	Servicios Personales	285,047,186.43	2,093,587,493.92	161,505,452.57	2,540,140,132.92
6111	Remuneraciones	285,047,186.43	2,093,587,493.92	161,505,452.57	2,540,140,132.92
612	Servicios no Personales	43,068,432.11	397,321,211.37	103,844,580.05	544,234,223.53
6121	Servicios Básicos	3,957,777.61	47,514,835.64	6,329,376.46	57,801,989.71
6122	Alquileres y Derechos	8,073,344.95	1,114,876.57	15,880,335.06	25,068,556.58
6123	Mantenimiento y Reparación de Bienes	0.00	116,461,551.17	1,330,525.62	117,792,076.79
6124	Mantenimiento y Reparación de Maquinaria y Equipo	4,247,993.61	108,860,332.92	9,477,083.74	122,585,410.27


Cta.	Descripción	BANHPROVI	BCH	BANADESA	TOTAL CONSOLIDADO
6125	Servicios Técnicos y Profesionales	6,068,903.61	3,594,908.48	30,372,558.09	40,036,370.18
6126	Servicios Comerciales y Financieros	11,006,626.95	24,241,121.72	30,610,440.64	65,858,189.31
6127	Pasajes, Viáticos y otros Gastos de Viaje	1,054,595.95	11,546,279.17	1,982,114.29	14,582,989.41
6128	Impuestos, Derechos, Tasas y Gastos Judiciales	1,472,327.03	0.00	328,872.86	1,801,199.89
6129	Otros Servicios no Personales	7,186,862.40	83,987,305.70	7,533,273.29	98,707,441.39
613	Materiales y Suministros	9,248,777.04	23,564,381.66	13,609,186.74	46,422,345.44
6131	Materiales y Suministros	3,400,081.44	18,266,134.98	9,433,723.40	31,099,939.82
6132	Materiales y Suministros Diversos	5,848,695.60	5,298,246.68	4,175,463.34	15,322,405.62
615	Gastos por Depreciación, Amortización y Agotamiento de Activos No C	20,368,049.77	110,909,043.39	7,317,037.71	138,594,130.87
6151	Gastos por Depreciación de la Propiedad	2,138,135.35	46,547,323.52	3,729,839.48	52,415,298.35
6152	Gastos por Depreciación Maquinaria y Equipo	7,010,422.66	39,806,673.57	3,587,198.23	50,404,294.46
6154	Gasto por Depreciación de Otros Bienes	0.00	9,941,853.33	0.00	9,941,853.33
6156	Amortización Activos Inmateriales	11,219,491.76	14,613,192.97	0.00	25,832,684.73
616	Deterioros	0.00	192,702.22	0.00	192,702.22
6162	Deterioro Maquinaria y Equipo	0.00	192,702.22	0.00	192,702.22
617	Pérdidas Contingenciales	128,311,243.49	193,053,004.07	16,149,249.14	337,513,496.70
6171	Pérdidas	128,311,243.49	193,053,004.07	16,149,249.14	337,513,496.70
619	Baja de Activos	0.00	161,258.12	0.00	161,258.12
6191	Baja de Activos	0.00	161,258.12	0.00	161,258.12
62	Gastos Financieros de Corto Plazo	124,776.80	10,002,730,190.31	14,742,294.52	10,017,597,261.63
621	Gastos Financieros de Corto Plazo	0.00	10,002,730,190.31	0.00	10,002,730,190.31
6211	Intereses de Títulos y Valores de Corto Plazo	0.00	1,525,084,552.30	0.00	1,525,084,552.30
6212	Perdidas en Venta de Títulos y valores	0.00	8,477,645,638.01	0.00	8,477,645,638.01
622	Intereses de Préstamos Interno de Corto Plazo	124,776.80	0.00	45,248.77	170,025.57
6224	Comisiones y Gastos de Endeudamiento Público de Corto Plazo	124,776.80	0.00	45,248.77	170,025.57
624	Intereses de Instituciones Publicas Financieras	0.00	0.00	14,697,045.75	14,697,045.75
6241	Intereses de Instituciones Publicas Financieras	0.00	0.00	14,697,045.75	14,697,045.75
63	Gastos Financieros de Largo Plazo	148,264,025.61	422,122,444.30	8,711,819.35	579,098,289.26
631	Intereses por Títulos y Valores de Largo Plazo	71,850,131.06	0.00	0.00	71,850,131.06
6311	Intereses por Títulos y Valores de Largo Plazo	71,850,131.06	0.00	0.00	71,850,131.06
632	Intereses de Préstamos Internos de Largo Plazo	76,413,894.55	422,122,444.30	8,711,819.35	507,248,158.20
6322	Intereses de Préstamos del Sector Publico de Largo Plazo	9,002,339.42	0.00	8,711,819.35	17,714,158.77
6325	Intereses, Comisiones y Otros Gastos de Deuda Pública Externa de Largo Plazo	67,411,555.13	422,122,444.30	0.00	489,533,999.43
64	Donaciones, Transferencias y Subsidios	6,308,429.15	143,758,220.46	1,638,902.31	151,705,551.92
641	Donaciones Corrientes	0.00	0.00	1,638,902.31	1,638,902.31
6411	Donaciones Corrientes al Sector Público	0.00	0.00	1,461,746.86	1,461,746.86
6413	Donaciones Corrientes al Sector Privado	0.00	0.00	177,155.45	177,155.45

Cta.	Descripción	BANHPROVI	BCH	BANADESA	TOTAL CONSOLIDADO
643	Transferencias Corrientes	6,308,429.15	143,758,220.46	0.00	150,066,649.61
6431	Transferencias Corrientes al Sector Público	3,492,893.00	108,106,000.00	0.00	111,598,893.00
6432	Transferencias Corrientes al Sector Externo	0.00	2,997,329.44	0.00	2,997,329.44
6433	Transferencias Corrientes al Sector Privado	2,815,536.15	32,654,891.02	0.00	35,470,427.17
65	Otros Gastos	405,004.80	67,563,716.38	0.00	67,968,721.18
651	Otros Gastos	405,004.80	67,563,716.38	0.00	67,968,721.18
6512	Costos por Emisión Monetaria	0.00	14,558,704.17	0.00	14,558,704.17
6513	Otros Gastos Corrientes	0.00	14,788,521.26	0.00	14,788,521.26
6515	Devoluciones de Ingresos	405,004.80	0.00	0.00	405,004.80
6516	Descuentos y Comisiones Otorgados	0.00	38,216,490.95	0.00	38,216,490.95
	TOTAL DE GASTOS CORRIENTES	641,145,925.20	13,454,963,666.20	327,518,522.39	14,423,628,113.79
71	Cuentas de Cierre				
711	RESUMEN DE INGRESOS Y GASTOS	613,184,694.94	-1,449,300,533.19	-83,483,935.18	-919,599,773.43



GILMA LIZZETH ISCOA LICONA
 Contadora General de la República

*BANCO HONDUREÑO PARA
LA PRODUCCIÓN Y LA
VIVIENDA (BANHPROVI)*



Republica de Honduras

BANCO HONDUREÑO PARA LA PRODUCCIÓN Y LA VIVIENDA

ESTADO DE SITUACION FINANCIERA

AL 31 DE DICIEMBRE 2022

(Valores en Lempiras)

25/01/2023 10:49:08 a.m.

Gestión:2022

r_efc_eeff_001

Página 1 de 3

Cuenta Contable	Ejercicio Actual 31/12/2022	Ejercicio Anterior 31/12/2021	Nota
1 ACTIVO			
11 Activo Corriente			
111 Efectivo y Equivalentes	434,341,148.85	609,466,412.44	
1112 Bancos	434,341,148.85	609,466,412.44	
11122 Cuentas en Moneda Nacional	195,664,285.80	596,879,982.51	1
11123 Cuentas en Moneda Extranjera	238,676,863.05	12,586,429.93	2
112 Inversiones Financieras Corrientes	789,718,538.20	777,352,249.00	
1122 Otras Inversiones de Corto Plazo	789,718,538.20	777,352,249.00	
11221 Otras Inversiones de Corto Plazo	789,718,538.20	777,352,249.00	3
113 Cuentas a Cobrar Corrientes	101,545,617.05	37,707,578.05	
1131 Cuentas a Cobrar Corrientes	101,441,217.07	37,603,178.07	
11312 Intereses por Cobrar	77,421,153.02	33,435,244.62	4
11313 Comisiones por Cobrar	19,280,563.55	535,186.65	5
11316 Cuentas por Cobrar Corrientes	4,739,500.50	3,632,746.80	6
1138 Garantías	104,399.98	104,399.98	
11381 Garantías por Alquileres	104,399.98	104,399.98	
114 Fondos en Fideicomiso	0.00	0.00	
1141 Fondos en Fideicomiso	0.00	0.00	
11411 Fondos en Fideicomiso	500,000,000.00	500,000,000.00	7
11418 Previsiones para Fondos en Fideicomiso	-500,000,000.00	-500,000,000.00	
116 Otros Activos Corrientes	36,901.97	3,840.08	
1162 Activos pendientes de Liquidar	36,901.97	3,840.08	
11623 Depósitos compensatorios para Pago de Cheques y Bonos	36,901.97	3,840.08	
Total Activo Corriente	1,325,642,206.07	1,424,830,079.57	
12 Activo no Corriente			
121 Inversiones Financieras no Corrientes	11,938,735,164.02	12,452,484,221.11	
1211 Títulos y Valores a Largo Plazo	750,810,083.27	1,204,509,465.20	
12111 Inversión en Bonos	615,123,820.00	925,715,775.00	8
12112 Inversión en Acciones	140,000,000.00	283,003,520.00	9
12114 Previsiones para Títulos y Valores a Largo Plazo	-4,313,736.73	-4,209,829.80	
1214 Préstamos al Sector Privado de Largo Plazo	11,187,925,080.75	11,247,974,755.91	
12141 Préstamos al Sector Privado de Largo Plazo	11,597,171,108.58	11,677,051,582.88	
12143 Previsiones para Préstamos al Sector Privado	-409,246,027.83	-429,076,826.95	
123 Propiedad, Planta y Equipo No concesionada	43,929,562.65	45,704,070.62	
1231 Tierras y Terrenos	21,087,000.00	21,087,000.00	
12311 Tierras y Terrenos	21,087,000.00	21,087,000.00	
1232 Edificios	13,073,354.15	13,697,914.31	
12321 Edificios No Viviendas	21,731,190.91	21,731,190.91	
12322 Depreciaciones Acumuladas de Edificios	-8,657,836.76	-8,033,276.60	
1233 Viviendas para el Personal	6,897,906.41	8,225,154.53	
12331 Viviendas para el Personal	46,176,083.51	49,620,989.36	
12332 Depreciación Acumulada de Viviendas para el Personal	-39,277,177.10	-41,395,834.83	
1235 Instalaciones	2,871,302.09	2,694,001.78	
12351 Instalaciones	5,031,429.33	4,687,801.95	
12352 Depreciaciones Acumuladas de Instalaciones	-2,160,127.24	-1,973,800.17	
124 Maquinaria y Equipo	23,466,657.37	28,910,968.70	
1241 Equipos de Oficina	7,317,901.26	7,204,756.76	
12411 Equipos de Oficina	21,859,075.92	20,660,488.62	
12412 Depreciaciones Acumuladas de Equipo de Oficina	-14,541,174.68	-13,455,731.86	



República de Honduras

BANCO HONDUREÑO PARA LA PRODUCCIÓN Y LA VIVIENDA

ESTADO DE SITUACION FINANCIERA

AL 31 DE DICIEMBRE 2022

(Valores en Lempiras)

25/01/2023 10:49:08 a.m.

Gestión: 2022

r_efc_eff_001

Pagina 2 de 3

Cuenta Contable	Ejercicio Actual 31/12/2022	Ejercicio Anterior 31/12/2021	Nota
1242 Equipos Médicos y Sanitarios	103,071.58	114,984.01	
12421 Equipos Médicos y Sanitarios	132,859.53	131,644.53	
12422 Depreciaciones Acumuladas de Equipo Médicos y Sanitarios	-29,787.95	-16,660.52	
1244 Equipos de Transporte	2,413,519.40	2,745,393.92	
12441 Equipos de Transporte	11,066,219.74	11,068,219.74	
12442 Depreciaciones Acumuladas de Equipos de Transporte	-8,654,700.34	-8,322,825.82	
1247 Equipos de Informática	13,632,165.13	18,845,834.01	
12471 Equipos de Informática	49,350,202.09	48,993,893.06	
12472 Depreciaciones Acumuladas de Equipos de Informática	-35,718,036.96	-30,138,059.05	
126 Otros Bienes	1,616,900.87	1,616,900.87	
1264 Bienes por Adquirir	1,616,900.87	1,616,900.87	
12641 Bienes por Adquirir	1,616,900.87	1,616,900.87	
129 Activos Inmateriales	22,759,225.93	18,329,837.73	
1291 Activos Intangibles	22,759,225.93	18,329,837.73	
12911 Activos Intangibles	100,702,622.63	85,053,742.67	10
12912 Amortización Acumulada de Activos Intangibles	-77,943,396.70	-66,723,904.94	
Total Activo no Corriente	12,030,507,510.84	12,547,045,999.03	
TOTAL ACTIVO	13,356,149,716.91	13,971,576,078.60	
2 PASIVO			
21 Pasivo Corriente			
211 Cuentas por Pagar	196,200,544.28	520,810,852.00	
2111 Cuentas por Pagar	9,622,138.24	301,948,097.86	
21111 Cuentas por Pagar Comerciales	9,622,138.24	301,948,097.86	11
2113 Aportes y Retenciones por Pagar	80,496,501.58	116,023,773.89	
21131 Contribuciones Patronales por Pagar	732,301.05	867,547.94	12
21132 Prestaciones Sociales por Pagar	54,993,403.12	97,862,706.98	13
21133 Beneficios y Compensaciones por Pagar	24,770,797.41	17,293,518.97	
2114 Cargas Fiscales	2,265,738.92	4,381,832.34	
21141 Impuestos por Pagar	1,482,864.14	3,097,643.50	14
21145 Recaudaciones Fiscales	782,874.78	1,284,188.84	15
2116 Deuda Pública Interna por Pagar	22,760,194.33	33,880,758.76	
21162 Intereses Deuda Pública Interna por Pagar	22,760,194.33	33,880,758.76	16
2117 Deuda Pública Externa por Pagar	16,989,875.71	11,345,711.74	
21172 Intereses Deuda Pública Externa por Pagar	16,989,875.71	11,345,711.74	17
2119 Otras Cuentas por Pagar	64,066,095.50	53,230,677.41	
21196 Otras Cuentas por Pagar	64,066,095.50	53,230,677.41	18
Total Pasivo Corriente	196,200,544.28	520,810,852.00	
22 Pasivo no Corriente			
222 Endeudamiento de Largo Plazo	3,046,519,821.34	3,950,520,570.25	
2222 Préstamos Internos del Sector Privado de Largo Plazo	550,900,000.00	550,900,000.00	
22221 Préstamos Internos del Sector Privado de Largo Plazo	550,900,000.00	550,900,000.00	
2223 Préstamos Internos del Sector Público de Largo Plazo	365,237,822.84	747,505,333.23	
22231 Préstamos Internos de la Administración Central de Largo Plazo	129,237,822.84	157,896,333.23	19
22232 Préstamos Internos de Instituciones Descentralizadas de Largo Plazo	236,000,000.00	589,610,000.00	20
2224 Deuda Pública Externa	2,130,381,998.50	2,652,115,237.02	
22242 Préstamos del Sector Externo de Largo Plazo	2,130,381,998.50	2,652,115,237.02	21
Total Pasivo no Corriente	3,046,519,821.34	3,950,520,570.25	
TOTAL PASIVO	3,242,720,365.62	4,471,331,422.25	
3 PATRIMONIO			
31 Hacienda Pública			



Republica de Honduras

BANCO HONDUREÑO PARA LA PRODUCCIÓN Y LA VIVIENDA ESTADO DE SITUACION FINANCIERA

AL 31 DE DICIEMBRE 2022

(Valores en Lempiras)

25/01/2023 10:49:08 a.m.

Gestión: 2022

r_efc_eaff_001

Página 3 de 3

Cuenta Contable	Ejercicio Actual 31/12/2022	Ejercicio Anterior 31/12/2021	Nota
311 Capital	9,472,793,262.77	8,895,583,066.70	
3111 Capital	9,472,793,262.77	8,895,583,066.70	
31111 Capital	9,472,793,262.77	8,895,583,066.70	
314 Resultados	640,636,088.52	604,661,589.65	
3141 Resultados Acumulados de Ejercicios Anteriores	27,451,393.58	27,451,393.58	
31411 Resultados Acumulados de Ejercicios Anteriores	27,451,393.58	27,451,393.58	
3142 Resultados del Ejercicio	613,184,694.94	577,210,196.07	
31421 Resultados del Ejercicio	613,184,694.94	577,210,196.07	
TOTAL PATRIMONIO	10,113,429,351.29	9,500,244,656.35	
TOTAL PASIVO Y PATRIMONIO	13,356,149,716.91	13,971,576,078.60	

Lugar

Tegucigalpa

Fecha

30/01/2023

[Signature]
CONTADOR INSTITUCIONAL

BANHPROV
SECCIÓN DE CONTADURÍA

[Signature]
MAXIMA AUTORIDAD INSTITUCIONAL

BANHPROV
SECCIÓN EJECUTIVA



República de Honduras

BANCO HONDUREÑO PARA LA PRODUCCIÓN Y LA VIVIENDA
ESTADO DE RENDIMIENTO FINANCIERO
 DEL 1 DE ENERO AL 31 DE DICIEMBRE 2022-2021
 (Valores en Lempiras)

20/02/2023 11:18:49 a.m.
 Gestión:2022
 r_efc_eeff_001
 Pagina 1 de 3

Cuenta Contable	Ejercicio Actual 31/12/2022	Ejercicio Anterior 31/12/2021	Nota
5 INGRESOS			
53 Ingresos de Operación			
534 Ingresos Financieros	245,982,622.51	240,192,485.91	
5342 Comisiones	245,982,622.51	240,192,485.91	
53421 Comisiones	245,982,622.51	240,192,485.91	1
Total Ingresos de Operación	245,982,622.51	240,192,485.91	
54 Ingresos de No Operación			
541 Intereses	826,536,153.85	879,856,685.12	
5411 Intereses por Préstamos	732,106,158.40	760,955,568.77	
54111 Intereses por Préstamos	732,106,158.40	760,955,568.77	2
5412 Intereses por Depósitos	18,567,104.32	17,161,027.63	
54121 Intereses por Depósitos	18,567,104.32	17,161,027.63	3
5413 Intereses por Títulos y Valores	75,862,891.13	101,740,088.72	
54131 Intereses por Títulos y Valores	75,862,891.13	101,740,088.72	4
Total Ingresos de No Operación	826,536,153.85	879,856,685.12	
56 Otros Ingresos			
561 Otros Ingresos	181,811,843.78	229,626,452.96	
5611 Ganancias	109,050,001.37	124,980,278.30	
56114 Ganancias en Diferencias de Cambio	109,050,001.37	124,980,278.30	
5612 Ingresos Varios	72,761,842.41	104,646,174.66	
56123 Otros Ingresos	72,761,842.41	104,646,174.66	5
Total Otros Ingresos	181,811,843.78	229,626,452.96	
TOTAL INGRESOS	1,254,330,620.14	1,349,675,623.99	
6 GASTOS			
61 Gastos de Consumo			
611 Servicios Personales	285,047,186.43	310,964,452.42	
6111 Remuneraciones	285,047,186.43	310,964,452.42	
61111 Sueldos y Salarios	223,243,710.78	244,955,295.77	
61112 Contribuciones Patronales	18,944,303.86	23,008,121.39	
61113 Prestaciones Sociales	42,171,171.79	41,977,035.26	
61114 Dietas	688,000.00	1,024,000.00	
612 Servicios no Personales	43,068,432.11	56,997,504.09	
6121 Servicios Básicos	3,957,777.61	3,529,571.23	
61211 Servicios Básicos	3,957,777.61	3,529,571.23	
6122 Alquileres y Derechos	8,073,344.95	10,290,875.80	
61221 Alquileres y Derechos	8,073,344.95	10,290,875.80	6
6124 Mantenimiento y Reparación de Maquinaria y Equipo	4,247,993.61	4,967,575.76	
61241 Mantenimiento y Reparación de Maquinaria y Equipo	4,247,993.61	4,967,575.76	
6125 Servicios Técnicos y Profesionales	6,068,903.61	13,683,243.61	
61251 Servicios Técnicos y Profesionales	6,068,903.61	13,683,243.61	
6126 Servicios Comerciales y Financieros	11,006,626.95	13,484,257.00	
61261 Servicios Comerciales y Financieros	11,006,626.95	13,484,257.00	7
6127 Pasajes, Viáticos y otros Gastos de Viaje	1,054,595.95	1,560,642.66	
61271 Pasajes, Viáticos y otros Gastos de Viaje	1,054,595.95	1,560,642.66	
6128 Impuestos, Derechos, Tasas, Gastos Judiciales y Premios	1,472,327.03	377,267.10	
61282 Derechos y Tasas	1,168,927.03	377,267.10	
61285 Gastos Judiciales	303,400.00	0.00	
6129 Otros Servicios no Personales	7,186,862.40	9,104,070.93	
61291 Otros Servicios no Personales	7,186,862.40	9,104,070.93	
613 Materiales y Suministros	9,248,777.04	10,689,681.16	




Republica de Honduras

BANCO HONDUREÑO PARA LA PRODUCCIÓN Y LA VIVIENDA
ESTADO DE RENDIMIENTO FINANCIERO
DEL 1 DE ENERO AL 31 DE DICIEMBRE 2022-2021
 (Valores en Lempiras)

20/02/2023 11:18:50 a.m.
 Gestión:2022
 r_efc_eeff_001
 Pagina 2 de 3

Cuenta Contable	Ejercicio Actual 31/12/2022	Ejercicio Anterior 31/12/2021	Nota
6131 Materiales y Suministros	3,400,081.44	4,978,453.56	
61311 Productos Alimenticios, Agropecuarios y Forestales	570,438.72	353,134.29	
61312 Textiles y Vestuarios	118,946.70	78,329.00	
61313 Productos de Papel, Cartón e Impresos	1,471,920.39	1,687,470.97	
61315 Productos Químicos	857,437.32	1,153,895.10	
61316 Productos Farmaceuticos y Medicinales	309,452.00	1,658,404.92	
61317 Productos Metálicos	63,865.56	24,794.07	
61318 Productos Minerales no Metálicos	8,020.75	24,425.21	
6132 Materiales y Suministros Diversos	5,848,695.60	5,711,227.60	
61321 Elementos de Limpieza y Aseo Personal	2,780,902.12	2,520,771.10	
61322 Utiles de Escritorio, Oficina y enseñanza	1,583,962.40	1,627,359.71	
61323 Utiles y Materiales Eléctricos	139,500.00	150,501.65	
61324 Utensilios de Cocina y Comedor	14,609.42	805.00	
61325 Instrumental, Materiales y Suministros Medicos	89,158.00	27,122.25	
61326 Repuestos y Accesorios	1,178,579.16	1,384,667.89	
61328 Utiles Deportivos, Recreativos y de Rescate	61,984.50	0.00	
615 Gasto por Depreciación, Amortización y Agotamiento de Activos No Concesionados	20,368,049.77	18,889,986.33	
6151 Gasto por Depreciación de la Propiedad	2,138,135.35	2,489,391.80	
61511 Gasto por Depreciación Edificios	624,560.16	624,560.16	
61513 Gasto por Depreciación de Instalaciones	1,513,575.19	1,864,831.64	
6152 Gasto por Depreciación Maquinaria y Equipo	7,010,422.66	6,618,715.47	
61521 Gasto por Depreciación Equipos de Oficina	1,085,442.80	952,580.93	
61522 Gasto por Depreciación de Equipo Médicos y Sanitarios	13,127.43	11,773.79	
61524 Gasto por Depreciación Equipos de Transporte	331,874.52	912,085.04	
61527 Gasto por Depreciación Equipos de Informática	5,579,977.91	4,742,275.71	
6156 Amortización Activos Inmateriales	11,219,491.76	9,781,879.06	
61561 Amortización Activos Intangibles	11,219,491.76	9,781,879.06	
617 Pérdidas Contingenciales	128,311,243.49	216,112,825.43	
6171 Pérdidas	128,311,243.49	216,112,825.43	
61711 Deudores Incobrables	44,035,751.52	108,910,394.93	
61715 Perdidas en Diferencias de Cambio	84,275,491.97	107,202,430.50	
Total Gastos de Consumo	486,043,688.84	613,654,449.43	
62 Gastos Financieros de Corto Plazo			
622 Intereses de Préstamos Interno de Corto Plazo	124,776.80	301,650.46	
6224 Comisiones y Gastos de Endeudamiento Público de Corto Plazo	124,776.80	301,650.46	
62241 Comisiones y Gastos de Endeudamiento Público de Corto Plazo	124,776.80	301,650.46	
Total Gastos Financieros de Corto Plazo	124,776.80	301,650.46	
63 Gastos Financieros de Largo Plazo			
631 Intereses por Títulos y Valores de Largo Plazo	71,850,131.06	80,239,107.78	
6311 Intereses por Títulos y Valores de Largo Plazo	71,850,131.06	80,239,107.78	
63111 Intereses por Títulos y Valores Internos de Largo Plazo	71,850,131.06	80,239,107.78	10
632 Intereses de Préstamos Internos de Largo Plazo	76,413,894.55	66,689,436.33	
6322 Intereses de Préstamos del Sector Publico de Largo Plazo	9,002,339.42	10,892,343.22	
63221 Intereses de Préstamos de la Administración Central de Largo Plazo	9,002,339.42	10,892,343.22	11
6325 Intereses, Comisiones y Otros Gastos de Deuda Pública Externa de Largo Plazo	67,411,555.13	55,797,093.11	
63251 Intereses de Deuda Pública Externa de Largo Plazo	63,625,765.23	47,803,000.56	12
63252 Comisiones de Deuda Pública Externa de Largo Plazo	3,785,789.90	7,994,092.55	13
Total Gastos Financieros de Largo Plazo	148,264,025.61	146,928,544.11	
64 Donaciones, Transferencias y Subsidios			
641 Donaciones Corrientes	0.00	136,508.25	



República de Honduras

BANCO HONDUREÑO PARA LA PRODUCCIÓN Y LA VIVIENDA
ESTADO DE RENDIMIENTO FINANCIERO
DEL 1 DE ENERO AL 31 DE DICIEMBRE 2022-2021
 (Valores en Lempiras)

20/02/2023 11:18:50 a.m.
 Gestión:2022
 r_efc_eeff_001
 Pagina 3 de 3

Cuenta Contable	Ejercicio Actual 31/12/2022	Ejercicio Anterior 31/12/2021	Nota
6413 Donaciones Corrientes al Sector Privado	0.00	136,508.25	
64133 Donaciones Corrientes para Prestaciones de Asistencia Social	0.00	136,508.25	
643 Transferencias Corrientes	6,308,429.15	5,004,655.12	
6431 Transferencias Corrientes al Sector Público	3,492,893.00	3,430,566.00	
64311 Transferencias Corrientes a la Administración Central	0.00	70,000.00	
64312 Transferencias Corrientes a Instituciones Descentralizadas	3,492,893.00	3,360,566.00	
6432 Transferencias Corrientes al Sector Externo	0.00	168,024.78	
64321 Transferencias a Organismos Internacionales	0.00	168,024.78	
6433 Transferencias Corrientes al Sector Privado	2,815,536.15	1,406,064.34	
64333 Transferencias Corrientes para Prestaciones de Asistencia Social	2,815,536.15	1,406,064.34	14
Total Donaciones, Transferencias y Subsidios	6,308,429.15	5,141,163.37	
65 Otros Gastos			
651 Otros Gastos	405,004.80	6,439,620.55	
6515 Devoluciones de Ingresos	405,004.80	6,439,620.55	
65151 Devoluciones de Ingresos	405,004.80	6,439,620.55	
Total Otros Gastos	405,004.80	6,439,620.55	
TOTAL GASTOS	641,145,925.20	772,465,427.92	
7 CUENTAS DE CIERRE			
71 Cuentas de Cierre			
711 Cuentas de Cierre	613,184,694.94	577,210,196.07	
7111 Resumen de Ingresos y Gastos	613,184,694.94	577,210,196.07	
71111 Resumen de Ingresos y Gastos	613,184,694.94	577,210,196.07	
Total Cuentas de Cierre	613,184,694.94	577,210,196.07	
TOTAL CUENTAS DE CIERRE	613,184,694.94	577,210,196.07	

Lugar Tegucigalpa, Fecha 20/02/2023

CONTADOR INSTITUCIONAL
BANHPROVI
 SECCIÓN DE CONTADURÍA

MAXIMA AUTORIDAD INSTITUCIONAL



*BANCO NACIONAL DE
DESARROLLO AGRICOLA
(BANADESA)*

BANCO NACIONAL DE DESARROLLO AGRICOLA (BANADESA)
ESTADO DE SITUACIÓN FINANCIERA
AL 31 DE DICIEMBRE DE 2022
(Valores en lempiras)

Cuenta Contable	Descripción	Ejercicio Actual 31 de diciembre 2022		Ejercicio Anterior 31 de diciembre 2021	Notas a los Estados Financieros
1	ACTIVO				
11	Activo Corriente				
111	Efectivo y Equivalentes		757,378,753.75	1,237,124,982.54	
1111	Caja	170,134,712.27	162,553,767.89		Nota 1
1112	Bancos	587,244,041.48	1,074,571,214.65		Nota 2
112	Inversiones Financieras Corrientes		1,824,082,178.34	394,044,878.34	
1122	Otras Inversiones de Corto Plazo	1,583,582,178.34	394,044,878.34		Nota 3
1123	Prestamos al Sector Privado de Corto Plazo	240,500,000.00	0.00		Nota 4
113	Cuentas a Cobrar Corrientes		18,790,711.76	13,731,704.64	
1131	Cuentas a Cobrar Corrientes	18,790,711.76	13,731,704.64		Nota 5
115	Inventarios		1,640,437.51	2,739,176.90	
1151	Bienes Inventariables	1,640,437.51	2,739,176.90		Nota 6
116	Otros Activos Corrientes		185,752,471.84	154,582,280.71	
1161	Otros Activos Corrientes	167,238,522.68	141,239,705.89		Nota 7
1162	Activos pendientes de Liquidar	18,513,949.16	13,342,574.82		Nota 8
	TOTAL DEL ACTIVO CORRIENTE		2,787,644,553.20	1,802,223,023.13	
12	Activo no Corriente				
121	Inversiones Financieras no Corrientes		1,928,060,198.91	1,571,000,948.62	
1211	Títulos y Valores a Largo Plazo	227,013,531.42	205,344,663.66		Nota 9
1214	Préstamos al Sector Privado de Largo Plazo	255,360,597.67	-75,997,041.45		Nota 10
1216	Cuentas a Cobrar a Largo Plazo	1,326,919,012.66	1,323,726,327.01		Nota 11
1217	Documentos a Cobrar a Largo Plazo	118,767,057.16	117,926,999.40		Nota 12
123	Propiedad, Planta y Equipo No Concesionado		339,892,998.80	330,310,554.85	
1231	Tierras y Terrenos	182,185,483.93	182,185,483.93		Nota 13
1232	Edificios	98,108,709.55	98,107,219.55		Nota 13
1235	Instalaciones	59,598,805.32	50,017,851.37		Nota 13
124	Maquinaria y Equipo		238,393,101.22	55,931,988.03	
1241	Equipos de Oficina	-11,992,955.19	-24,029,382.04		Nota 13
1244	Equipos de Transporte	5,510,933.65	-19,413,796.20		Nota 13
1247	Equipos de Informática	244,875,122.76	99,375,166.27		Nota 13
	TOTAL DEL ACTIVO NO CORRIENTE		2,506,346,298.93	1,957,243,491.50	
	TOTAL DEL ACTIVO		5,293,990,852.13	3,759,466,514.63	
	PASIVO				
21	PASIVO CORRIENTE				
211	Cuentas por Pagar		918,613,080.98	597,682,357.31	
2113	Aportes y Retenciones por Pagar	7,475,008.47	5,597,707.06		Nota 14
2114	Cargas Fiscales	6,812,740.73	2,057,857.42		Nota 15
2116	Deuda Pública Interna por Pagar	3,629,095.35	4,995,238.58		Nota 16
2117	Deuda Pública Externa por Pagar	30,384,190.48	30,384,190.48		Nota 17
2119	Otras Cuentas por Pagar	870,312,045.95	554,647,363.77		Nota 18
213	Fondos de Terceros		1,421,684,851.26	1,284,222,239.25	
2131	Fondos de Terceros en Custodia y Garantía	1,421,684,851.26	1,284,222,239.25		Nota 19
	TOTAL DEL PASIVO CORRIENTE		2,340,297,932.24	1,881,904,596.56	
22	Pasivo no Corriente				
221	Deudas de Largo Plazo		846,536,318.87	607,043,921.06	
2211	Deudas de Largo Plazo	846,536,318.87	607,043,921.06		Nota 20
222	Endeudamiento de Largo Plazo		914,099,755.00	963,354,521.03	
2223	Préstamos Internos del Sector Público de Largo Plazo	151,307,783.05	213,635,046.35		Nota 21
2224	Deuda Pública Externa	762,791,971.95	749,719,474.68		Nota 21
223	Otros Pasivos no Corrientes		1,480,710,410.00	1,477,731,444.51	
2231	Otros Pasivos no Corrientes	1,480,710,410.00	1,477,731,444.51		Nota 22
225	Fondos en Fidecomiso		1,864,798,824.15	1,846,900,504.42	
2251	Fondos en Fidecomiso	1,864,798,824.15	1,846,900,504.42		Nota 23
23	Provisiones		107,320,442.29	107,320,422.29	
231	Provisiones para Pasivos		107,320,442.29	107,320,422.29	
2313	Provisiones por Beneficios de Empleados	107,320,442.29	107,320,422.29		Nota 24
	TOTAL DEL PASIVO NO CORRIENTE		5,213,465,750.31	5,002,350,813.31	
	TOTAL PASIVO		7,553,763,682.55	6,884,255,409.87	
3	PATRIMONIO				
31	Hacienda Pública				
311	Capital		1,519,286,579.50	570,786,579.50	
3111	Capital	1,519,286,579.50	570,786,579.50		Nota 25
313	Revaluos		275,634,937.86	275,634,937.86	

BANCO NACIONAL DE DESARROLLO AGRICOLA (BANADESA)
ESTADO DE SITUACIÓN FINANCIERA
AL 31 DE DICIEMBRE DE 2022
(Valores en lempiras)

Cuenta Contable	Descripción	Ejercicio Actual 31 de diciembre 2022	Ejercicio Anterior 31 de diciembre 2021	Notas a los Estados Financieros
3131	Revaluos	275,634,937.86	275,634,937.86	
314	Resultados	-4,054,694,347.78	-3,971,210,412.60	
3141	Resultados acumulados de ejercicios anteriores	-3,971,210,412.60	-3,800,324,061.40	
3142	Resultados del ejercicio	-83,483,935.18	-170,886,351.20	
	TOTAL PATRIMONIO	-2,259,772,830.42	-3,124,788,895.24	
	TOTAL DEL PASIVO Y PATRIMONIO	5,293,990,852.13	3,759,466,514.63	

Lugar y Fecha: Comayagüela M.D.C. 15 de marzo de 2023

FIRMA

NOMBRE: ERLYN MENJIVAR

MAXIMA AUTORIDAD INSTITUCIONAL



FIRMA

NOMBRE: FREDY RIVAS

CONTADOR INSTITUCIONAL



(Handwritten signature of Fredy Rivas over the stamp)

BANCO NACIONAL DE DESARROLLO AGRICOLA (BANADESA)
ESTADO DE RENDIMIENTO FINANCIERO
DEL 01 DE ENERO AL 31 DE DICIEMBRE DE 2022
(Valores en Lempiras)

Cuenta Contable	Descripción	Ejercicio Actual 31 de diciembre de 2022	Ejercicio Anterior 31 de diciembre de 2021	Notas a los Estados Financieros
5	INGRESOS			
53	Ingresos de Operación	113,960,466.45	132,208,890.99	
534	Ingresos Financieros	113,960,466.45	132,208,890.99	
5341	Intereses de Préstamos de Instituciones Financieras	80,353,907.84	111,907,463.16	Nota 26
5342	Comisiones	33,606,558.61	20,301,427.83	Nota 27
54	Ingresos de No Operación	43,860,715.63	54,559,271.82	
541	Intereses	43,860,715.63	54,559,271.82	
5412	Intereses por Depósitos	6,205,818.11	7,922,289.01	Nota 28
5413	Intereses por Títulos y Valores	37,654,897.52	46,636,982.81	Nota 29
55	Donaciones y Transferencias	50,000,000.00	0.00	
553	Transferencias Corrientes	50,000,000.00	0.00	
5531	Transferencias Corrientes del Sector Público	50,000,000.00	0.00	Nota 30
5532	Transferencias Corrientes del Sector Externo	0.00	0.00	
5533	Transferencias Corrientes del Sector Privado	0.00	0.00	
554	Transferencias de Capital	0.00	0.00	
5541	Transferencias de Capital Recibidas del Sector Público	0.00	0.00	
5542	Transferencias de Capital Recibidas del Sector Externo	0.00	0.00	
5543	Transferencias de Capital Recibidas del Sector Privado	0.00	0.00	
56	Otros Ingresos	35,317,318.21	10,957,357.69	
561	Otros Ingresos	35,317,318.21	10,957,357.69	
5611	Ganancias	0.00	0.00	
5612	Ingresos Varios	35,317,318.21	10,957,357.69	Nota 31
5613	Ingresos por Resoluciones y Liquidaciones de Bienes	0.00	0.00	
57	Ingresos de Inversión	896,086.92	1,245,712.98	
571	Ingresos de Actividades de Inversión	896,086.92	1,245,712.98	
5711	Dividendos y Beneficios por Inversiones	896,086.92	1,245,712.98	Nota 32
	TOTAL DE INGRESOS CORRIENTES	244,034,587.21	198,971,233.48	
6	GASTOS			
61	Gastos de Consumo	302,425,506.21	337,899,899.61	
611	Servicios Personales	161,505,452.57	119,158,253.47	
6111	Remuneraciones	161,505,452.57	119,158,253.47	Nota 33
612	Servicios no Personales	103,844,580.05	197,235,651.16	
6121	Servicios Básicos	6,329,376.46	4,488,574.11	Nota 34
6122	Alquileres y Derechos	15,880,335.06	3,589,911.63	Nota 35
6123	Mantenimiento y Reparación de Bienes	1,330,525.62	725,542.17	Nota 36
6124	Mantenimiento y Reparación de Maquinaria y Equipo	9,477,083.74	3,203,266.69	Nota 37
6125	Servicios Técnicos y Profesionales	30,372,558.09	4,626,094.38	Nota 38
6126	Servicios Comerciales y Financieros	30,610,440.64	171,899,195.28	Nota 39
6127	Pasajes, Viáticos y otros Gastos de Viaje	1,962,114.29	2,564,343.60	Nota 40
6128	Impuestos, Derechos, Tasas y Gastos Judiciales	328,872.86	307,144.51	Nota 41
6129	Otros Servicios no Personales	7,533,273.29	5,831,578.79	Nota 42
613	Materiales y Suministros	13,509,186.74	4,587,873.27	
6131	Materiales y Suministros	9,433,723.40	2,693,646.21	Nota 43
6132	Materiales y Suministros Diversos	4,175,463.34	1,894,227.06	Nota 44
615	Gastos por Depreciación, Amortización y Agotamiento de Activos No Concesionados	7,317,037.71	5,002,819.21	
6151	Gastos por Depreciación de la Propiedad	3,729,839.48	3,609,949.11	Nota 45
6152	Gastos por Depreciación Maquinaria y Equipo	3,587,198.23	1,392,870.10	Nota 46
617	Pérdidas Contingenciales	16,149,249.14	11,915,302.50	
6171	Pérdidas	16,149,249.14	11,915,302.50	Nota 47
62	Gastos Financieros de Corto Plazo	14,742,294.52	17,323,841.52	
622	Intereses de Préstamos Interno de Corto Plazo	45,248.77	43,565.28	
6224	Comisiones y Gastos de Endeudamiento Público de Corto Plazo	45,248.77	43,565.28	Nota 48
624	Intereses de Instituciones Públicas Financieras	14,697,045.75	17,280,276.24	
6241	Intereses de Instituciones Públicas Financieras	14,697,045.75	17,280,276.24	Nota 49
63	Gastos Financieros de Largo Plazo	8,711,819.35	13,271,300.42	
632	Intereses de Préstamos Internos de Largo Plazo	8,711,819.35	13,271,300.42	
6322	Intereses de Préstamos del Sector Público de Largo Plazo	8,711,819.35	13,228,136.28	Nota 50
6325	Intereses, Comisiones y Otros Gastos de Deuda Pública Externa de Largo Plazo	0.00	43,164.14	Nota 51
64	Donaciones, Transferencias y Subsidios	1,638,902.31	1,514,999.96	
641	Donaciones Corrientes	1,638,902.31	1,514,999.96	
6411	Donaciones Corrientes al Sector Público	1,461,746.86	1,469,999.96	Nota 52
6413	Donaciones Corrientes al Sector Privado	177,155.45	45,000.00	Nota 53
	TOTAL DE GASTOS CORRIENTES	327,518,522.39	370,010,041.51	
71	Cuentas de Cierre			
711	RESUMEN DE INGRESOS Y GASTOS	-83,483,935.18	-171,038,808.03	

Lugar y Fecha: Comayagüela M.D.C. 15 de marzo de 2023

FIRMA

NOMBRE: ERLYN MENDIVAR

MAXIMA AUTORIDAD INSTITUCIONAL



FIRMA

NOMBRE: FREDY RIVAS

CONTADOR INSTITUCIONAL



*BANCO CENTRAL DE
HONDURAS (BCH)*

BANCO CENTRAL DE HONDURAS
ESTADO DE SITUACIÓN FINANCIERA
AL 31 DE DICIEMBRE DE 2022
(Valores en lempiras)

Cuenta Contable	Descripción	Ejercicio Actual 31 de diciembre 2022	Ejercicio Anterior 31 de diciembre de 2021	Notas a los Estados Financieros
1	ACTIVO			
11	Activo Corriente			
111	Efectivo y Equivalentes	99,695,646,781.89	109,832,337,314.23	
1111	Caja	276,400.00	232,400.00	1(a)
1113	Tenencias de Unidades Internacionales de Cuenta	1,335,044,858.25	9,787,094,596.18	1(b)
1114	Billetes y Monedas Extranjeras	3,576,490,184.48	16,318,881,037.33	1(c)
1115	Depósitos en el exterior	94,783,835,339.16	83,726,129,280.72	1(d)(e)
112	Inversiones Financieras Corrientes	114,743,692,973.15	99,913,526,205.99	
1121	Títulos y Valores a Corto Plazo	105,005,692,973.15	99,863,526,205.99	2(a)(b)
1123	Prestamos al Sector Privado de Corto Plazo	9,738,000,000.00	250,000,000.00	2(c)
113	Cuentas a Cobrar Corrientes	1,448,967,653.28	1,373,477,999.95	
1131	Cuentas a Cobrar Corrientes	1,448,858,581.62	1,373,396,369.70	3(a)(b)(c)
1136	Otros Anticipos	109,071.66	81,630.25	3(d)
115	Inventarios	2,068,249.00	2,240,832.77	
1151	Bienes Inventariables	2,068,249.00	2,240,832.77	4(a)
116	Otros Activos Corrientes	18,450,625.18	34,722,163.48	
1161	Otros Activos Corrientes	3,619,869.55	1,440,890.86	5(a)
1162	Activos pendientes de Liquidar	13,626,115.80	32,642,017.46	5(b)
1163	Costos y Valores Diferidos	1,204,639.83	639,255.16	5(c)
	TOTAL DEL ACTIVO CORRIENTE	215,908,826,282.50	211,156,304,516.42	
12	Activo no Corriente			
121	Inversiones Financieras no Corrientes	91,526,341,035.41	64,950,948,133.98	
1211	Títulos y Valores a Largo Plazo	29,565,676,229.75	34,968,971,097.77	6(a)(b)
1215	Prestamos a Instituciones del Sector Público de largo Plazo	61,912,585,540.62	29,974,227,538.41	6(c)
1216	Cuentas a Cobrar a Largo Plazo	48,079,265.04	7,749,497.80	6(d)
122	Otros Fondos	0.00	3,189,247.64	
1223	Tenencias de Oro	0.00	3,189,247.64	7(a)
123	Propiedad, Planta y Equipo No Concesionado	2,756,022,015.05	1,443,905,368.83	
1231	Tierras y Terrenos	473,389,622.80	106,347,822.04	8(a)
1232	Edificios	2,282,632,392.25	1,337,557,546.79	8(a)
124	Maquinaria y Equipo	301,835,683.69	184,464,607.44	
1241	Equipos de Oficina	29,705,432.24	22,719,086.86	8(a)
1242	Equipos Médicos y Sanitarios	728,294.13	453,159.20	8(a)
1243	Equipos Educativos y Recreativos	6,027,963.31	1,138,336.95	8(a)
1244	Equipos de Transporte	4,583,413.22	389,923.74	8(a)
1245	Equipos de Producción	135,823,795.93	110,024,750.77	8(a)
1246	Equipos de Comunicaciones	47,685,982.53	3,385,653.42	8(a)
1247	Equipos de Informática	74,140,563.16	42,906,355.99	8(a)
1248	Equipo de Seguridad	3,040,239.17	3,447,340.51	8(a)
125	Otros Bienes	186,798,678.17	202,629,411.78	
1261	Equipo de Hogar /Alojamiento	61,044,742.37	68,156,009.85	8(a)
1262	Libros, Revistas y Otros Coleccionables	7,345,414.47	6,575,554.32	8(a)
1264	Bienes por Adquirir	109,417,515.75	123,885,021.42	8(a)
1265	Herramientas Mayores	8,991,005.58	4,012,826.19	8(a)
128	Construcciones	9,248,247.13	0.00	
1281	Construcciones y Mejoras en Bienes de Dominio Privado	9,248,247.13	0.00	8(a)
129	Activos Intangibles	11,978,506.46	24,390,538.32	
1291	Activos Intangibles	11,978,506.46	24,390,538.32	8(a)
13	Activos en Concesión			
15	Propiedades de Inversión			
151	Propiedades de Inversión	245,130,239.25	0.00	
1511	Tierras y Terrenos	233,789,369.00	0.00	8(a)
1512	Edificios	11,340,870.25	0.00	8(a)
	TOTAL DEL ACTIVO NO CORRIENTE	95,037,354,405.16	66,809,527,307.99	
	TOTAL DEL ACTIVO	310,946,180,687.66	277,965,831,824.41	
PASIVO				
21	PASIVO CORRIENTE			
211	Cuentas por Pagar	63,522,163,328.35	56,257,273,947.69	
2111	Cuentas por Pagar	3,868.15	0.00	9(a)
2113	Aportes y Retenciones por Pagar	3,045,649.04	2,701,874.39	9(b)
2114	Cargas Fiscales	19,571,687.84	17,829,833.42	9(c)
2116	Deuda Pública Interna por Pagar	63,378,647,163.62	56,215,544,575.34	9(d)
2117	Deuda Pública Externa por Pagar	119,305,761.17	21,133,352.04	9(e)
2118	Devoluciones por Pagar	1,589,198.53	64,312.50	9(f)
213	Fondos de Terceros	121,553,813,687.35	105,714,783,074.20	
2131	Fondos de Terceros en Custodia y Garantía	911,439,307.49	228,854,813.16	10(a)
2132	Depósitos a la Vista	120,642,374,379.86	105,485,928,261.04	10(b)
216	Fondos en Fideicomiso por Pagar	0.00	61,064,446.93	
2161	Fondos en Fideicomiso Por Pagar	0.00	61,064,446.93	11(a)
217	Otros Pasivos Corrientes	67,665,312,246.75	62,854,026,988.75	
2171	Otros Pasivos Corrientes	67,665,312,246.75	62,854,026,988.75	12(a)(b)(c)
	TOTAL DEL PASIVO CORRIENTE	252,741,289,262.45	224,887,148,457.57	
22	Pasivo no Corriente			
222	Endeudamiento de Largo Plazo	43,142,136,746.21	40,412,388,966.32	
2221	Deuda Pública Interna	8,606,859,169.75	4,026,965,070.25	13(a)
2224	Deuda Pública Externa	34,535,276,576.46	36,385,423,895.07	13(b)
23	Provisiones			
231	Provisiones para Pasivos	1,176,443,120.90	880,239,564.80	
2313	Provisiones por Beneficios de Empleados	1,176,443,120.90	880,239,564.80	14(a)
	TOTAL DEL PASIVO NO CORRIENTE	44,318,578,867.11	41,292,628,530.12	
	TOTAL PASIVO	297,059,868,129.56	266,179,776,987.69	
3	PATRIMONIO			
31	Hacienda Pública			
311	Capital	212,531,871.56	279,048,675.92	
3111	Capital	212,531,871.56	279,048,675.92	15(a)
312	Reservas	15,101,025,558.93	11,555,085,425.84	
3121	Reservas	15,101,025,558.93	11,555,085,425.84	15(b)
314	Resultados	-1,427,244,872.39	-48,079,265.04	
3141	Resultados acumulados de ejercicios anteriores	22,055,660.80	24,371,982.06	15(c)
3142	Resultados del ejercicio	-1,449,300,533.19	-72,451,247.10	15(d)
	TOTAL PATRIMONIO	13,886,312,558.10	11,786,054,836.72	
	TOTAL DEL PASIVO Y PATRIMONIO	310,946,180,687.66	277,965,831,824.41	

BANCO CENTRAL DE HONDURAS
ESTADO DE SITUACIÓN FINANCIERA
AL 31 DE DICIEMBRE DE 2022
(Valores en lempiras)

Cuenta Contable	Descripción	Ejercicio Actual 31 de diciembre 2022	Ejercicio Anterior 31 de diciembre de 2021	Notas a los Estados Financieros
4	Cuentas de Orden			
41	Cuentas de Orden Deudoras			
411	Avaes, Fianzas y Garantías			
4111	Avaes, Fianzas y Garantías	1,011,628,671,701.64	918,056,313,374.95	
42	Cuentas de Orden Acreedoras			
421	Avaes, Fianzas y Garantías	1,011,628,671,701.64	918,056,313,374.95	
4211	Avaes, Fianzas y Garantías	1,011,628,671,701.64	918,056,313,374.95	

Tegucigalpa, M.D.C., 31 de enero de 2023

FIRMA

LIC. JORGE OVIEDO IMBODEN
Gerente a.i.



FIRMA

LIC. CARLOS ROBERTO ANDRÉS ZÚNIGA
Jefe Departamento de Contaduría



BANCO CENTRAL DE HONDURAS
ESTADO DE RENDIMIENTO FINANCIERO
DEL 01 DE ENERO AL 31 DE DICIEMBRE DE 2022
(Valores en Lempiras)

Cuenta Contable	Descripción	Ejercicio Actual 31 de diciembre 2022	Ejercicio Anterior 31 de diciembre de 2021	Notas a los Estados Financieros
5	INGRESOS			
53	Ingresos de Operación	1,528,513,137.09	1,453,856,208.06	
534	Ingresos Financieros	1,528,513,137.09	1,453,856,208.06	
5342	Comisiones	1,528,513,137.09	1,453,856,208.06	16(a)
54	Ingresos de No Operación	5,123,381,556.09	2,981,064,852.22	
541	Intereses	5,123,112,125.19	2,980,800,852.92	
5411	Intereses por Préstamos	748,381,061.41	97,485,679.44	17(a)
5412	Intereses por Depósitos	161,631,807.67	14,318,679.52	17(b)
5413	Intereses por Títulos y Valores	4,213,099,256.11	2,868,996,493.96	17(c)
542	Alquileres	269,430.90	263,999.30	
5421	Alquileres	269,430.90	263,999.30	17(d)
56	Otros Ingresos	5,353,768,439.83	1,860,266,991.11	
561	Otros Ingresos	5,353,768,439.83	1,860,266,991.11	
5611	Ganancias	5,332,196,717.12	1,803,330,519.00	18(a)
5612	Ingresos Varios	21,571,722.71	56,936,472.11	18(b)
	TOTAL DE INGRESOS CORRIENTES	12,005,663,133.01	6,295,188,051.39	
6	GASTOS			
61	Gastos de Consumo	2,818,789,094.75	2,249,091,495.09	
611	Servicios Personales	2,093,587,493.92	1,497,256,088.11	
6111	Remuneraciones	2,093,587,493.92	1,497,256,088.11	19(a)
612	Servicios no Personales	397,321,211.37	320,300,910.62	
6121	Servicios Básicos	47,514,835.64	38,206,220.13	19(b)
6122	Alquileres y Derechos	1,114,876.57	719,790.80	19(b)
6123	Mantenimiento y Reparación de Bienes	116,461,551.17	44,397,832.89	19(b)
6124	Mantenimiento y Reparación de Maquinaria y Equipo	108,860,332.92	108,413,187.76	19(b)
6125	Servicios Técnicos y Profesionales	3,594,908.48	30,269,485.39	19(b)
6126	Servicios Comerciales y Financieros	24,241,121.72	14,786,715.05	19(b)
6127	Pasajes, Viáticos y otros Gastos de Viaje	11,546,279.17	9,573,607.17	19(b)
6129	Otros Servicios no Personales	83,987,305.70	73,934,071.43	19(b)
613	Materiales y Suministros	23,564,381.66	33,784,176.64	
6131	Materiales y Suministros	18,266,134.98	23,150,366.98	19(c)
6132	Materiales y Suministros Diversos	5,298,246.68	10,633,809.66	19(c)
615	Gastos por Depreciación, Amortización y Agotamiento de Activos No Conce	110,909,043.39	132,163,836.39	
6151	Gastos por Depreciación de la Propiedad	46,547,323.52	39,417,217.82	19(d)
6152	Gastos por Depreciación Maquinaria y Equipo	39,806,673.57	68,720,002.96	19(d)
6154	Gasto por Depreciación de Otros Bienes	9,941,853.33	9,526,458.53	19(d)
6156	Amortización Activos Inmateriales	14,613,192.97	14,500,157.08	19(d)
616	Deterioros	192,702.22	0.00	
6162	Deterioro Maquinaria y Equipo	192,702.22	0.00	19(e)
617	Pérdidas Contingenciales	193,053,004.07	263,853,721.05	
6171	Pérdidas	193,053,004.07	263,853,721.05	19(f)
619	Baja de Activos	161,258.12	1,732,762.28	
6191	Baja de Activos	161,258.12	1,732,762.28	19(g)
62	Gastos Financieros de Corto Plazo	10,002,730,190.31	3,607,114,300.98	
621	Gastos Financieros de Corto Plazo	10,002,730,190.31	3,607,114,300.98	
6211	Intereses de Títulos y Valores de Corto Plazo	1,525,084,552.30	511,099,023.59	20(a)
6212	Perdidas en Venta de Títulos y valores	8,477,645,638.01	3,096,015,277.39	20(a)
63	Gastos Financieros de Largo Plazo	422,122,444.30	178,428,587.78	
632	Intereses de Préstamos Internos de Largo Plazo	422,122,444.30	178,428,587.78	
6325	Intereses, Comisiones y Otros Gastos de Deuda Pública Externa de Largo Plazo	422,122,444.30	178,428,587.78	20(b)
64	Donaciones, Transferencias y Subsidios	143,758,220.46	96,208,005.60	
643	Transferencias Corrientes	143,758,220.46	96,208,005.60	
6431	Transferencias Corrientes al Sector Público	108,106,000.00	72,080,000.00	21(a)
6432	Transferencias Corrientes al Sector Externo	2,997,329.44	2,641,960.55	21(b)
6433	Transferencias Corrientes al Sector Privado	32,654,891.02	21,486,045.05	21(c)
65	Otros Gastos	67,563,716.38	236,796,909.04	
651	Otros Gastos	67,563,716.38	236,796,909.04	
6512	Costos por Emisión Monetaria	14,558,704.17	78,397,848.72	22(a)
6513	Otros Gastos Corrientes	14,788,521.26	0.00	22(b)
6516	Descuentos y Comisiones Otorgados	38,216,490.95	158,399,060.32	22(c)
	TOTAL DE GASTOS CORRIENTES	13,464,963,666.20	6,367,639,298.49	
71	Cuentas de Cierre			
711	RESUMEN DE INGRESOS Y GASTOS	-1,449,300,533.19	-72,451,247.10	

FIRMA _____
 LIC. JORGE OVIEDO IMBODEN
 Gerente a.i.



Tegucigalpa, M.D.C., 31 de enero de 2023

FIRMA _____

LIC. CARLOS ROBERTO ZUMIGA
 Jefe Departamento de Contabilidad



ÍNDICE

I.	<i>ESTADOS FINANCIEROS CONSOLIDADOS DE INSTITUCIONES DE SEGURIDAD SOCIAL</i>	<i>2</i>
–	<i>ESTADO DE SITUACIÓN FINANCIERA</i>	<i>3</i>
–	<i>ESTADO DE RENDIMIENTO FINANCIERO</i>	<i>7</i>
–	<i>INSTITUTO HONDUREÑO DE SEGURIDAD SOCIAL (IHSS)</i>	<i>10</i>
–	<i>INSTITUTO NACIONAL DE JUBILACIONES Y PENSIONES DE LOS EMPLEADOS Y FUNCIONARIOS DEL PODER EJECUTIVO (INJUPEMP).....</i>	<i>18</i>
–	<i>INSTITUTO NACIONAL DE PREVISIÓN DEL MAGISTERIO (INPREMA)</i>	<i>23</i>
–	<i>INSTITUTO DE PREVISIÓN MILITAR (IPM).....</i>	<i>30</i>
–	<i>INSTITUTO DE PREVISIÓN DE LOS EMPLEADOS DE LA UNIVERSIDAD NACIONAL AUTÓNOMA DE HONDURAS (INPREUNAH)</i>	<i>38</i>

CAPÍTULO V.
ESTADOS FINANCIEROS
CONSOLIDADOS DE
INSTITUCIONES DE
SEGURIDAD SOCIAL



ESTADO DE SITUACIÓN FINANCIERA

ESTADO DE SITUACIÓN FINANCIERA CONSOLIDADO
INSTITUCIONES DE SEGURIDAD SOCIAL
AL 31 DE DICIEMBRE DEL 2022
(Valores en lempiras)

Cta.	Descripción	IHSS	INJUPEMP	INPREMA	IPM	INPREUNAH	TOTAL CONSOLIDADO
1	ACTIVO						
11	Activo Corriente						
111	Efectivo y Equivalentes	7,866,075,364.13	507,919,704.31	2,492,712,480.80	1,085,302,778.45	41,943,242.79	11,993,953,570.48
1111	Caja	0.00	6,600.00	0.00	0.00	0.00	6,600.00
1112	Bancos	7,866,075,364.13	507,913,104.31	2,492,712,480.80	1,085,302,778.45	41,943,242.79	11,993,946,970.48
112	Inversiones Financieras Corrientes	11,423,431,186.60	14,844,886,192.32	5,665,979,118.00	19,927,337,181.20	854,388,993.78	52,716,022,671.90
1121	Títulos y Valores de Corto Plazo	983,286,575.16	7,716,306,302.40	5,665,979,118.00	0.00	0.00	14,365,571,995.56
1122	Otras Inversiones de Corto Plazo	10,440,144,611.44	7,066,340,795.07	0.00	13,735,039,897.59	854,388,993.78	32,095,914,297.88
1123	Prestamos al Sector Privado de Corto Plazo	0.00	62,239,094.85	0.00	6,192,297,283.61	0.00	6,254,536,378.46
113	Cuentas a Cobrar Corrientes	10,662,707,537.03	2,541,125,945.28	3,371,774,637.83	515,238,290.24	335,376,300.04	17,426,222,710.42
1131	Cuentas a Cobrar Corrientes	8,950,799,720.00	2,540,684,871.06	700,096,310.57	287,980,936.58	87,112,917.70	12,566,674,755.91
1132	Transferencias y Otras Cuentas por Cobrar	0.00	0.00	10,530,035.51	83,293,510.11	0.00	93,823,545.62
1133	Documentos y Efectos por Cobrar	1,708,806,423.77	0.00	3,177,638.24	96,735,486.25	105,588.65	1,808,825,136.91
1134	Aportaciones y Cotizaciones por Cobrar a Instituciones de Seguridad Social	0.00	0.00	2,652,615,254.67	28,781,236.41	248,139,189.54	2,929,535,680.62
1136	Otros Anticipos	3,101,393.26	0.00	4,619,369.48	17,961,461.25	18,604.15	25,700,828.14
1138	Garantías	0.00	441,074.22	736,029.36	485,659.64	0.00	1,662,763.22
114	Fondos en Fideicomiso	619,000,000.00	0.00	2,290,464,582.65	0.00	0.00	2,909,464,582.65
1141	Fondos en Fideicomiso	619,000,000.00	0.00	2,290,464,582.65	0.00	0.00	2,909,464,582.65
115	Inventarios	1,379,061,686.76	0.00	1,411,601.09	40,428,767.60	433,746.96	1,421,335,802.41
1151	Bienes Inventariables	1,379,061,686.76	0.00	1,411,601.09	40,428,767.60	433,746.96	1,421,335,802.41
116	Otros Activos Corrientes	483,469.73	3,962,048.09	235,202,496.42	65,457,214.09	3,269,120.57	308,374,348.90
1161	Otros Activos Corrientes	483,469.73	3,962,048.09	235,202,496.42	65,457,214.09	0.00	305,105,228.33
1162	Activos pendientes de Liquidar	0.00	0.00	0.00	0.00	3,269,120.57	3,269,120.57
	TOTAL DEL ACTIVO CORRIENTE	31,950,759,244.25	17,897,893,890.00	14,057,544,916.79	21,633,764,231.58	1,235,411,404.14	86,775,373,686.76
12	Activo no Corriente						
121	Inversiones Financieras no Corrientes	24,177,996,353.74	21,868,733,873.08	39,893,927,603.77	14,116,081,318.53	3,423,342,963.31	103,480,082,112.43
1211	Títulos y Valores a Largo Plazo	17,284,236,497.55	21,868,733,873.08	22,782,498,201.22	13,272,477,219.07	1,864,404,560.00	77,072,350,350.92
1213	Depósitos a Largo Plazo	5,652,910,589.52	0.00	0.00	0.00	0.00	5,652,910,589.52
1214	Préstamos al Sector Privado de Largo Plazo	1,240,849,266.67	0.00	17,111,429,402.55	785,822,472.22	1,110,377,564.30	20,248,478,705.74
1216	Cuentas a Cobrar a Largo Plazo	0.00	0.00	0.00	10,772,357.05	448,560,839.01	459,333,196.06
1217	Documentos a Cobrar a Largo Plazo	0.00	0.00	0.00	47,009,270.19	0.00	47,009,270.19
123	Propiedad, Planta y Equipo No Concesionado	744,522,803.02	302,256,302.18	651,026,127.40	54,057,516.22	130,411,916.50	1,882,274,665.32
1231	Tierras y Terrenos	28,871,094.13	136,901,101.47	256,558,105.23	0.00	127,574,291.24	549,904,592.07
1232	Edificios	715,651,708.89	149,751,768.57	332,164,038.35	44,130,247.20	2,218,118.03	1,243,915,881.04
1233	Viviendas para el Personal	0.00	15,603,432.14	56,243,626.19	0.00	604,695.37	72,451,753.70
1235	Instalaciones	0.00	0.00	6,060,357.63	9,927,269.02	14,811.86	16,002,438.51
124	Maquinaria y Equipo	314,652,983.22	11,038,342.15	9,407,986.95	67,783,450.42	19,215,444.11	422,098,206.85
1241	Equipos de Oficina	26,135,028.14	4,635,265.26	1,492,018.12	25,887,038.97	941,313.29	59,090,663.78
1242	Equipos Médicos y Sanitarios	258,375,058.04	0.00	71,018.10	110,792.09	0.00	258,556,868.23
1244	Equipos de Transporte	4,928,005.93	1,341,802.18	1,384,470.58	8,820,864.69	18,190.26	16,493,333.64
1246	Equipos de Comunicaciones	1,295,971.20	0.00	133,462.04	2,652,630.65	0.00	4,082,063.89
1247	Equipos de Informática	23,890,719.07	5,061,274.71	6,215,567.18	25,446,667.75	18,255,940.56	78,870,169.27
1248	Equipo de Seguridad	28,200.84	0.00	111,450.93	4,865,456.27	0.00	5,005,108.04
126	Otros Bienes	15,101,046.17	0.00	0.00	7,645.58	10,768.50	15,119,460.25
1261	Equipo de Hogar /Alojamiento	0.00	0.00	0.00	0.00	10,768.50	10,768.50

Cta.	Descripción	IHSS	INJUPEMP	INPREMA	IPM	INPREUNAH	TOTAL CONSOLIDADO
1262	Libros, Revistas y Otros Coleccionables	0.00	0.00	0.00	7,645.58	0.00	7,645.58
1265	Herramientas Mayores	15,042,760.55	0.00	0.00	0.00	0.00	15,042,760.55
1266	Equipo para Laboratorio No Médico	58,285.62	0.00	0.00	0.00	0.00	58,285.62
128	Construcciones	0.00	279,166,389.95	286,780,122.67	34,317,816.09	0.00	600,264,328.71
1281	Construcciones y Mejoras en Bienes de Dominio Privado	0.00	279,166,389.95	286,780,122.67	34,317,816.09	0.00	600,264,328.71
129	Activos Inmateriales	0.00	161,061.33	0.00	40,414,987.69	146,511.38	40,722,560.40
1291	Activos Intangibles	0.00	161,061.33	0.00	40,414,987.69	146,511.38	40,722,560.40
13	Activos en Concesión						
14	Bienes por Depreciar						
15	Propiedades de Inversión						
151	Propiedades de Inversión	0.00	0.00	0.00	522,422,156.49	81,019,749.97	603,441,906.46
1511	Tierras y Terrenos	0.00	0.00	0.00	307,739,877.05	81,019,749.97	388,759,627.02
1512	Edificios	0.00	0.00	0.00	214,682,279.44	0.00	214,682,279.44
	TOTAL DEL ACTIVO NO CORRIENTE	25,252,273,186.15	22,461,355,968.69	40,841,141,840.79	14,835,084,891.02	3,654,147,353.77	107,044,003,240.42
	TOTAL DEL ACTIVO	57,203,032,430.40	40,359,249,858.69	54,898,686,757.58	36,468,849,122.60	4,889,558,757.91	193,819,376,927.18
2	PASIVO						
21	PASIVO CORRIENTE						
211	Cuentas por Pagar	4,595,100,230.62	1,082,188,758.69	777,102,899.80	428,576,508.36	47,835,353.92	6,930,803,751.39
2111	Cuentas por Pagar	692,866,863.98	0.00	271,577,325.29	25,165,986.10	0.00	989,610,175.37
2112	Remuneraciones por Pagar	0.00	0.00	0.00	14,037,107.44	0.00	14,037,107.44
2113	Aportes y Retenciones por Pagar	3,572,526,004.57	0.00	505,178,259.54	228,278,845.89	27,553,610.12	4,333,536,720.12
2114	Cargas Fiscales	0.00	0.00	347,314.97	13,339,261.88	107,070.00	13,793,646.85
2115	Donaciones, Transferencias y Subsidios por Pagar	41,627,369.81	0.00	0.00	0.00	0.00	41,627,369.81
2118	Devoluciones por Pagar	0.00	0.00	0.00	8,689,156.66	0.00	8,689,156.66
2119	Otras Cuentas por Pagar	288,079,992.26	1,082,188,758.69	0.00	139,066,150.39	20,174,673.80	1,529,509,575.14
213	Fondos de Terceros	22,822,194.48	0.00	65,957,035.80	75,615,671.82	0.00	164,394,902.10
2131	Fondos de Terceros en Custodia y Garantía	22,822,194.48	0.00	65,957,035.80	75,615,671.82	0.00	164,394,902.10
214	Cuentas por Pagar Ejercicios Anteriores	9,632,211,684.51	0.00	0.00	0.00	0.00	9,632,211,684.51
2141	Cuentas por Pagar Ejercicios Anteriores	9,632,211,684.51	0.00	0.00	0.00	0.00	9,632,211,684.51
217	Otros Pasivos Corrientes	0.00	0.00	171,098,650.48	275,546.67	0.00	171,374,197.15
2171	Otros Pasivos Corrientes	0.00	0.00	171,098,650.48	275,546.67	0.00	171,374,197.15
	TOTAL DEL PASIVO CORRIENTE	14,250,134,109.61	1,082,188,758.69	1,014,158,586.08	504,467,726.85	47,835,353.92	16,898,784,535.15
22	Pasivo no Corriente						
221	Deudas de Largo Plazo	0.00	526,997,802.09	0.00	0.00	0.00	526,997,802.09
2211	Deudas de Largo Plazo	0.00	526,997,802.09	0.00	0.00	0.00	526,997,802.09
223	Otros Pasivos no Corrientes	24,971,904,164.87	0.00	26,155,060,769.32	7,116,987,449.33	2,648,285,975.38	60,892,238,358.90
2231	Otros Pasivos no Corrientes	24,971,904,164.87	0.00	26,155,060,769.32	7,116,987,449.33	2,648,285,975.38	60,892,238,358.90
23	Provisiones						
231	Provisiones para Pasivos	0.00	0.00	0.00	60,501,129.23	0.00	60,501,129.23
2312	Provisiones por Garantías en Cumplimiento de Contratos	0.00	0.00	0.00	17,447,892.97	0.00	17,447,892.97
2313	Provisiones por Beneficios de Empleados	0.00	0.00	0.00	43,053,236.26	0.00	43,053,236.26
	TOTAL DEL PASIVO NO CORRIENTE	24,971,904,164.87	526,997,802.09	26,155,060,769.32	7,177,488,578.56	2,648,285,975.38	61,479,737,290.22
	TOTAL PASIVO	39,222,038,274.48	1,609,186,560.78	27,169,219,355.40	7,681,956,305.41	2,696,121,329.30	78,378,521,825.37

Cta.	Descripción	IHSS	INJUPEMP	INPREMA	IPM	INPREUNAH	TOTAL CONSOLIDADO
3	PATRIMONIO						
31	Hacienda Pública						
311	Capital	3,000,000.00	1,848,551.51	0.00	0.00	0.00	4,848,551.51
3111	Capital	3,000,000.00	1,848,551.51	0.00	0.00	0.00	4,848,551.51
312	Reservas	6,615,136.16	37,815,069,196.10	18,154,120,038.75	25,571,590,374.37	292,008,439.16	81,839,403,184.54
3121	Reservas	6,615,136.16	37,815,069,196.10	18,154,120,038.75	25,571,590,374.37	292,008,439.16	81,839,403,184.54
313	Revaluos	0.00	0.00	0.00	0.00	36,569,574.72	36,569,574.72
3131	Revaluos	0.00	0.00	0.00	0.00	36,569,574.72	36,569,574.72
314	Resultados	17,971,379,019.76	933,145,550.30	9,575,347,363.43	3,215,302,442.82	1,864,859,414.73	33,560,033,791.04
3141	Resultados acumulados de ejercicios anteriores	14,798,997,650.97	0.00	7,067,491,977.19	0.00	1,654,198,379.94	23,520,688,008.10
3142	Resultados del ejercicio	3,172,381,368.79	933,145,550.30	2,507,855,386.24	3,215,302,442.82	210,661,034.79	10,039,345,782.94
	TOTAL PATRIMONIO	17,980,994,155.92	38,750,063,297.91	27,729,467,402.18	28,786,892,817.19	2,193,437,428.61	115,440,855,101.81
10	TOTAL DEL PASIVO Y PATRIMONIO	57,203,032,430.40	40,359,249,858.69	54,898,686,757.58	36,468,849,122.60	4,889,558,757.91	193,819,376,927.18



 GILMA LIZZETH ISCOA LICON
 Contadora General de la República

ESTADO DE RENDIMIENTO FINANCIERO

ESTADO DE RENDIMIENTO FINANCIERO CONSOLIDADO
INSTITUCIONES DE SEGURIDAD SOCIAL
DEL 01 DE ENERO AL 31 DE DICIEMBRE DEL 2022
(Valores en lempiras)

Cta.	Descripción	IHSS	INJUEMP	INPREMA	IPM	INPREUNAH	SUB TOTAL	ELIMINACIONES	TOTAL CONSOLIDADO
5	INGRESOS								
52	Ingresos no Tributarios	12,785,513,437.50	4,348,403,812.38	5,061,365,535.42	2,321,001,687.35	817,089,984.20	25,333,374,456.85	926,643,268.42	24,406,731,188.43
521	Impuestos Indirectos	7,232,982.86	0.00	0.00	0.00	0.00	7,232,982.86	0.00	7,232,982.86
5214	Multas	414,055.61	0.00	0.00	0.00	0.00	414,055.61		414,055.61
5216	Otros no Tributarios	6,818,927.25	0.00	0.00	0.00	0.00	6,818,927.25		6,818,927.25
522	Contribuciones a la Seguridad Social	12,778,280,454.64	4,348,403,812.38	5,061,365,535.42	2,321,001,687.35	817,089,984.20	25,326,141,473.99	926,643,268.42	24,399,498,205.57
5221	Contribuciones del Sector Privado al Sistema de Jubilaciones y Pensiones	2,675,546,765.27	0.00	439,313,160.37	0.00	0.00	3,114,859,925.64		3,114,859,925.64
5222	Contribuciones del Sector Público al Sistema de Jubilaciones y Pensiones	179,791,761.88	4,348,403,812.38	4,622,052,375.05	2,321,001,687.35	0.00	11,471,249,636.66	170,016,796.30	11,301,232,840.36
5223	Contribuciones del Sector Privado al Sistema de Seguridad Social	7,176,493,389.14	0.00	0.00	0.00	0.00	7,176,493,389.14		7,176,493,389.14
5224	Contribuciones del Sector Público al Sistema de Seguridad Social	2,746,448,538.35	0.00	0.00	0.00	817,089,984.20	3,563,538,522.55	756,626,472.12	2,806,912,050.43
53	Ingresos de Operación	5,952,794.49	3,787,337,648.27	0.00	85,889,681.01	5,509,356.95	3,884,689,480.72	0.00	3,884,689,480.72
532	Venta de Servicios	5,952,794.49	0.00	0.00	85,889,681.01	5,509,356.95	97,351,832.45	0.00	97,351,832.45
5321	Venta de Servicios	5,952,794.49	0.00	0.00	85,889,681.01	5,509,356.95	97,351,832.45		97,351,832.45
534	Ingresos Financieros	0.00	3,787,337,648.27	0.00	0.00	0.00	3,787,337,648.27	0.00	3,787,337,648.27
5341	Intereses de Préstamos de Instituciones Financieras	0.00	3,787,337,648.27	0.00	0.00	0.00	3,787,337,648.27		3,787,337,648.27
54	Ingresos de No Operación	2,158,148,784.64	0.00	4,527,798,795.86	2,359,403,840.95	351,215,973.96	9,396,567,395.41	0.00	9,396,567,395.41
541	Intereses	2,158,148,784.64	0.00	4,527,798,795.86	2,269,407,040.10	351,215,973.96	9,306,570,594.56	0.00	9,306,570,594.56
5411	Intereses por Préstamos	110,111,371.17	0.00	1,880,928,862.57	1,016,674,727.67	172,853,887.12	3,180,568,848.53		3,180,568,848.53
5412	Intereses por Depósitos	126,623,635.34	0.00	52,556,195.12	54,849,329.01	2,724,783.91	236,753,943.38		236,753,943.38
5413	Intereses por Títulos y Valores	1,921,413,778.13	0.00	2,594,313,738.17	1,197,882,983.42	175,637,302.93	5,889,247,802.65		5,889,247,802.65
542	Alquileres	0.00	0.00	0.00	89,996,800.85	0.00	89,996,800.85	0.00	89,996,800.85
5421	Alquileres	0.00	0.00	0.00	89,996,800.85	0.00	89,996,800.85		89,996,800.85
55	Donaciones y Transferencias	15,530,815.75	0.00	0.00	0.00	0.00	15,530,815.75	0.00	15,530,815.75
552	Donaciones de Capital	15,530,815.75	0.00	0.00	0.00	0.00	15,530,815.75	0.00	15,530,815.75
5523	Donaciones de Capital Recibidas del Sector Privado	15,530,815.75	0.00	0.00	0.00	0.00	15,530,815.75		15,530,815.75
56	Otros Ingresos	207,499,605.10	53,501,103.97	87,948,110.56	155,188,845.42	53,766,037.50	557,903,702.55	0.00	557,903,702.55
561	Otros Ingresos	207,499,605.10	53,501,103.97	87,948,110.56	155,188,845.42	53,766,037.50	557,903,702.55	0.00	557,903,702.55
5611	Ganancias	104,296,027.03	0.00	16,398,257.41	154,105,863.17	3,625,169.13	278,425,316.74		278,425,316.74
5612	Ingresos Varios	103,203,578.07	53,501,103.97	71,549,853.15	1,082,982.25	50,140,868.37	279,478,385.81		279,478,385.81
57	Ingresos de Inversión	0.00	0.00	0.00	517,501,007.28	0.00	517,501,007.28	0.00	517,501,007.28
571	Ingresos de Actividades de Inversión	0.00	0.00	0.00	517,501,007.28	0.00	517,501,007.28	0.00	517,501,007.28
5711	Dividendos y Beneficios por Inversiones	0.00	0.00	0.00	513,314,056.12	0.00	513,314,056.12		513,314,056.12
5712	Venta de Bienes	0.00	0.00	0.00	4,186,951.16	0.00	4,186,951.16		4,186,951.16
	TOTAL DE INGRESOS CORRIENTES	15,172,645,437.48	8,189,242,564.62	9,677,112,441.84	5,438,985,062.01	1,227,581,352.61	39,705,566,858.56	926,643,268.42	38,778,923,590.14
6	GASTOS								0.00
61	Gastos de Consumo	8,718,741,292.16	417,135,868.05	732,618,781.71	2,219,915,317.52	36,144,455.52	12,124,555,714.96	926,643,268.42	11,197,912,446.54
611	Servicios Personales	3,821,033,699.36	259,758,781.00	199,180,835.67	1,958,593,290.31	25,539,756.18	6,264,106,362.52	926,643,268.42	5,337,463,094.10
6111	Remuneraciones	3,821,033,699.36	259,758,781.00	199,180,835.67	1,958,593,290.31	25,539,756.18	6,264,106,362.52	926,643,268.42	5,337,463,094.10
612	Servicios no Personales	1,338,337,722.43	92,951,316.00	73,704,679.65	102,300,806.70	6,121,555.21	1,613,416,079.99	0.00	1,613,416,079.99
6121	Servicios Básicos	112,276,619.91	7,502,588.00	8,043,854.12	15,006,698.10	654,487.71	143,484,247.84		143,484,247.84
6122	Alquileres y Derechos	10,544,293.54	1,590,944.00	3,936,937.67	929,865.09	208,349.89	17,210,390.19		17,210,390.19
6123	Mantenimiento y Reparación de Bienes	9,621,006.11	3,525,527.00	14,281,829.96	19,436,294.54	392,838.03	47,257,495.64		47,257,495.64
6124	Mantenimiento y Reparación de Maquinaria y Equipo	96,630,271.40	1,263,094.00	0.00	15,230,072.60	86,925.24	113,210,363.24		113,210,363.24
6125	Servicios Técnicos y Profesionales	989,692,401.77	21,139,040.00	35,523,235.19	16,061,696.56	2,049,741.52	1,064,466,115.04		1,064,466,115.04
6126	Servicios Comerciales y Financieros	64,139,627.25	41,453,824.00	6,761,083.52	7,575,739.57	2,182,356.36	122,112,630.70		122,112,630.70
6127	Pasajes, Viáticos y otros Gastos de Viaje	4,814,247.00	2,464,530.00	1,666,909.86	3,824,962.39	392,791.60	13,163,440.85		13,163,440.85
6128	Impuestos, Derechos, Tasas y Gastos Judiciales	161,999.57	14,011,769.00	0.00	353,713.61	154,064.86	14,681,547.04		14,681,547.04
6129	Otros Servicios no Personales	50,457,255.88	0.00	3,490,829.33	23,881,764.24	0.00	77,829,849.45		77,829,849.45
613	Materiales y Suministros	1,570,705,848.64	5,818,710.00	7,744,370.22	7,373,502.85	758,998.92	1,592,401,430.63	0.00	1,592,401,430.63
6131	Materiales y Suministros	1,297,674,457.97	4,274,070.00	5,244,823.72	6,244,592.07	482,319.31	1,313,920,263.07		1,313,920,263.07
6132	Materiales y Suministros Diversos	273,031,390.67	1,544,640.00	2,499,546.50	1,128,910.78	276,679.61	278,481,167.56		278,481,167.56
614	Costos de Producción y Ventas	0.00	0.00	0.00	3,449,799.47	0.00	3,449,799.47	0.00	3,449,799.47
6141	Costos de Producción y Ventas	0.00	0.00	0.00	3,449,799.47	0.00	3,449,799.47		3,449,799.47
615	Gastos por Depreciación, Amortización y Agotamiento de Activos No Corrientes	167,167,319.69	58,607,061.05	23,235,671.87	35,197,622.44	1,102,218.25	285,309,893.30	0.00	285,309,893.30
6151	Gastos por Depreciación de la Propiedad	25,534,123.03	4,454,879.88	11,230,221.52	13,763,139.41	188,398.44	55,170,762.28		55,170,762.28
6152	Gastos por Depreciación Maquinaria y Equipo	137,751,882.60	3,234,006.36	4,990,822.55	14,359,399.08	705,251.99	161,041,362.58		161,041,362.58
6153	Agotamiento de Activos Biológicos	0.00	0.00	0.00	0.00	0.00	0.00		0.00

Cta.	Descripción	IHSS	INJUPEMP	INPREMA	IPM	INPREUNAH	SUB TOTAL	ELIMINACIONES	TOTAL CONSOLIDADO
6154	Gasto por Depreciación de Otros Bienes	2,775,418.49	0.00	0.00	5,281.20	4,450.07	2,785,149.76		2,785,149.76
6155	Gastos por Depreciación Bienes de Dominio Público	0.00	0.00	0.00	0.00	0.00	0.00		0.00
6156	Amortización Activos Inmateriales	1,105,895.57	50,918,174.81	7,014,627.80	7,069,802.75	204,117.75	66,312,618.68		66,312,618.68
616	Deterioros	0.00	0.00	0.00	2,280,362.65	0.00	2,280,362.65	0.00	2,280,362.65
6161	Deterioros de la Propiedad	0.00	0.00	0.00	2,280,362.65	0.00	2,280,362.65		2,280,362.65
617	Pérdidas Contingenciales	1,821,386,462.04	0.00	428,746,535.42	110,719,933.10	2,621,926.96	2,363,474,857.52	0.00	2,363,474,857.52
6171	Pérdidas	1,821,386,462.04	0.00	428,746,535.42	110,719,933.10	2,621,926.96	2,363,474,857.52		2,363,474,857.52
619	Baja de Activos	110,240.00	0.00	6,688.88	0.00	0.00	116,928.88	0.00	116,928.88
6191	Baja de Activos	110,240.00	0.00	6,688.88	0.00	0.00	116,928.88		116,928.88
62	Gastos Financieros de Corto Plazo	2,312,369.75	0.00	1,375,205.42	0.00	0.00	3,687,575.17	0.00	3,687,575.17
622	Intereses de Préstamos Interno de Corto Plazo	2,312,369.75	0.00	0.00	0.00	0.00	2,312,369.75	0.00	2,312,369.75
6221	Intereses de Préstamos del Sector Privado de Corto Plazo	2,312,369.75	0.00	0.00	0.00	0.00	2,312,369.75		2,312,369.75
624	Intereses de Instituciones Públicas Financieras	0.00	0.00	1,375,205.42	0.00	0.00	1,375,205.42	0.00	1,375,205.42
6241	Intereses de Instituciones Públicas Financieras	0.00	0.00	1,375,205.42	0.00	0.00	1,375,205.42		1,375,205.42
64	Donaciones, Transferencias y Subsidios	3,197,203,675.54	6,204,117,188.00	6,435,157,331.75	3,767,301.67	980,489,457.29	16,820,734,954.25	0.00	16,820,734,954.25
641	Donaciones Corrientes	21,237,712.15	0.00	0.00	0.00	0.00	21,237,712.15	0.00	21,237,712.15
6411	Donaciones Corrientes al Sector Público	939,121.63	0.00	0.00	0.00	0.00	939,121.63		939,121.63
6413	Donaciones Corrientes al Sector Privado	20,298,590.52	0.00	0.00	0.00	0.00	20,298,590.52		20,298,590.52
642	Donaciones de Capital	5,226,886.82	0.00	7,293.61	0.00	0.00	5,234,180.43	0.00	5,234,180.43
6421	Donaciones de Capital al Sector Público	3,818,927.00	0.00	7,293.61	0.00	0.00	3,826,220.61		3,826,220.61
6422	Donaciones de Capital al Sector Externo	0.00	0.00	0.00	0.00	0.00	0.00		0.00
6423	Donaciones de Capital al Sector Privado	1,407,959.82	0.00	0.00	0.00	0.00	1,407,959.82		1,407,959.82
643	Transferencias Corrientes	580,053.37	6,204,117,188.00	6,435,150,038.14	3,767,301.67	980,489,457.29	13,624,104,038.47	0.00	13,624,104,038.47
6431	Transferencias Corrientes al Sector Público	0.00	40,000.00	5,933,889.00	3,368,452.00	467,556.00	9,809,897.00		9,809,897.00
6432	Transferencias Corrientes al Sector Externo	558,128.11	337,858.16	228,456.19	398,849.67	90,000.00	1,613,292.13		1,613,292.13
6433	Transferencias Corrientes al Sector Privado	21,925.26	6,203,739,329.84	6,428,987,692.95	0.00	979,931,901.29	13,612,680,849.34		13,612,680,849.34
644	Transferencias de Capital	37,350,513.10	0.00	0.00	0.00	0.00	37,350,513.10	0.00	37,350,513.10
6441	Transferencias de Capital al Sector Público	37,350,513.10	0.00	0.00	0.00	0.00	37,350,513.10		37,350,513.10
645	Subsidios Corrientes	3,132,808,510.10	0.00	0.00	0.00	0.00	3,132,808,510.10	0.00	3,132,808,510.10
6451	Subsidios Corrientes al Sector Público	2,708,572,035.37	0.00	0.00	0.00	0.00	2,708,572,035.37		2,708,572,035.37
6452	Subsidios Corrientes al Sector Privado	424,236,474.73	0.00	0.00	0.00	0.00	424,236,474.73		424,236,474.73
65	Otros Gastos	82,006,731.24	634,843,958.27	105,736.72	0.00	286,405.01	717,242,831.24	0.00	717,242,831.24
651	Otros Gastos	82,006,731.24	634,843,958.27	105,736.72	0.00	286,405.01	717,242,831.24	0.00	717,242,831.24
6511	Sentencias Judiciales	227,608.20	0.00	105,736.72	0.00	0.00	333,344.92		333,344.92
6513	Otros Gastos Corrientes	81,779,123.04	0.00	0.00	0.00	286,405.01	82,065,528.05		82,065,528.05
6515	Devoluciones de Ingresos	0.00	634,843,958.27	0.00	0.00	0.00	634,843,958.27		634,843,958.27
	TOTAL DE GASTOS CORRIENTES	12,000,264,068.69	7,256,097,014.32	7,169,257,055.60	2,223,682,619.19	1,016,920,317.82	29,666,221,075.62	926,643,268.42	28,739,577,807.20
71	Cuentas de Cierre								0.00
711	RESUMEN DE INGRESOS Y GASTOS	3,172,381,368.79	933,145,550.30	2,507,855,386.24	3,215,302,442.82	210,661,034.79	10,039,345,782.94	0.00	10,039,345,782.94



 GILMA LIZZETH ISCOA LICONA
 Contadora General de la República

*INSTITUTO HONDUREÑO DE
SEGURIDAD SOCIAL (IHSS)*



Republica de Honduras

INSTITUTO HONDUREÑO DE SEGURIDAD SOCIAL
ESTADO DE SITUACION FINANCIERA
AL 31 DE DICIEMBRE 2022
 (Valores en Lempiras)

31/01/2023 06:28:18 p.m.
 Gestión:2022
 r_efc_eeff_001
 Pagina 1 de 3

Cuenta Contable	Ejercicio Actual 31/12/2022	Ejercicio Anterior 31/12/2021	Nota
1 ACTIVO			
11 Activo Corriente			
111 Efectivo y Equivalentes	7,866,075,364.13	13,031,621,798.60	
1112 Bancos	7,866,075,364.13	13,031,621,798.60	
11122 Cuentas en Moneda Nacional	7,834,059,551.93	12,904,328,394.04	1
11123 Cuentas en Moneda Extranjera	32,015,812.20	127,293,404.56	2
112 Inversiones Financieras Corrientes	11,423,431,186.60	4,733,463,848.25	
1121 Titulos y Valores de Corto Plazo	983,286,575.16	0.00	
11213 Inversiones en Letras de Tesoreria	983,286,575.16	0.00	3
1122 Otras Inversiones de Corto Plazo	10,440,144,611.44	4,733,463,848.25	
11221 Otras Inversiones de Corto Plazo	10,440,144,611.44	4,733,463,848.25	4
113 Cuentas a Cobrar Corrientes	10,662,707,537.03	9,324,576,590.67	
1131 Cuentas a Cobrar Corrientes	8,950,799,720.00	8,081,190,392.76	
11311 Cuentas a Cobrar Corrientes por Impuestos	18,173,005,103.69	15,495,661,394.18	5
11312 Intereses por Cobrar	928,317,131.47	990,363,701.90	6
11318 Previsiones para Cuentas por Cobrar	-10,150,522,515.16	-8,404,834,703.32	7
1133 Documentos y Efectos por Cobrar	1,708,806,423.77	1,199,452,957.24	
11331 Documentos y Efectos por Cobrar	1,511,337,258.26	936,691,973.23	8
11332 Documentos y Efectos por Cobrar Morosos	370,677,957.17	411,931,083.67	9
11333 Previsiones para Documentos y Efectos por Cobrar	-174,038,791.66	-150,000,099.66	10
11334 Prestamos a Empleados Instituciones Descentralizadas y Empresas Publicas	830,000.00	830,000.00	11
1136 Otros Anticipos	3,101,393.26	43,933,240.67	
11361 Anticipos a Proveedores y Contratistas	2,569,895.47	43,625,765.92	12
11362 Anticipos de Sueldos	0.00	57,475.00	13
11369 Anticipos para Gastos de Viaje	531,497.79	249,999.75	14
114 Fondos en Fideicomiso	619,000,000.00	619,000,000.00	
1141 Fondos en Fideicomiso	619,000,000.00	619,000,000.00	
11411 Fondos en Fideicomiso	619,000,000.00	619,000,000.00	15
115 Inventarios	1,379,061,686.76	1,346,429,715.86	
1151 Bienes Inventariables	1,379,061,686.76	1,346,429,715.86	
11512 Materiales y Suministros	766,502,564.13	737,721,715.01	16
11513 Medicamentos	612,559,122.63	608,708,000.85	17
116 Otros Activos Corrientes	483,469.73	483,469.73	
1161 Otros Activos Corrientes	483,469.73	483,469.73	
11611 Gastos Pagados por Adelantado	483,469.73	483,469.73	18
Total Activo Corriente	31,950,759,244.25	29,055,575,423.11	
12 Activo no Corriente			
121 Inversiones Financieras no Corrientes	24,177,996,353.74	21,582,085,892.26	
1211 Titulos y Valores a Largo Plazo	17,284,236,497.55	15,651,971,444.30	
12111 Inversión en Bonos	16,859,425,619.55	15,451,971,444.30	19
12112 Inversión en Acciones	200,000,000.00	200,000,000.00	20
12113 Inversiones en Letras de Tesoreria	224,810,878.00	0.00	21
1213 Depositos a Largo Plazo	6,652,910,589.52	4,870,730,794.82	
12131 Depósitos en Moneda Extranjera de Largo Plazo	775,227,417.01	823,316,075.20	22
12132 Depositos en Moneda Nacional de Largo Plazo	4,877,683,172.51	4,047,414,719.62	23
1214 Préstamos al Sector Privado de Largo Plazo	1,240,849,266.67	1,059,383,653.14	
12141 Préstamos al Sector Privado de Largo Plazo	1,240,849,266.67	1,059,383,653.14	24
123 Propiedad, Planta y Equipo No concesionada	744,522,803.02	770,429,785.74	
1231 Tierras y Terrenos	28,871,094.13	29,754,640.96	
12311 Tierras y Terrenos	28,871,094.13	29,754,640.96	25



Republica de Honduras

INSTITUTO HONDUREÑO DE SEGURIDAD SOCIAL
ESTADO DE SITUACION FINANCIERA
AL 31 DE DICIEMBRE 2022
 (Valores en Lempiras)

31/01/2023 06:28:18 p.m.
 Gestión:2022
 r_efc_eeff_001
 Pagina 2 de 3

Cuenta Contable	Ejercicio Actual 31/12/2022	Ejercicio Anterior 31/12/2021	Nota
1232 Edificios	715,651,708.89	740,675,144.78	
12321 Edificios No Viviendas	1,056,378,367.67	1,056,378,367.67	26
12322 Depreciaciones Acumuladas de Edificios	-348,028,141.33	-322,494,018.30	27
12324 Mejoras de Edificios	7,301,482.55	6,790,795.41	28
124 Maquinaria y Equipo	314,652,983.22	468,036,973.56	
1241 Equipos de Oficina	26,135,028.14	61,398,468.11	
12411 Equipos de Oficina	146,930,563.31	177,561,981.90	29
12412 Depreciaciones Acumuladas de Equipo de Oficina	-120,795,535.17	-116,163,513.79	30
1242 Equipos Médicos y Sanitarios	258,375,058.04	372,541,366.43	
12421 Equipos Médicos y Sanitarios	1,692,579,136.26	1,689,958,557.55	31
12422 Depreciaciones Acumuladas de Equipo Médicos y Sanitarios	-1,434,204,080.24	-1,317,417,191.12	32
1244 Equipos de Transporte	4,928,005.93	5,598,756.40	
12441 Equipos de Transporte	54,516,425.32	63,123,352.32	33
12442 Depreciaciones Acumuladas de Equipos de Transporte	-49,588,419.39	-57,524,595.92	34
1246 Equipos de Comunicaciones	1,295,971.20	1,455,449.19	
12461 Equipos de Comunicaciones	11,970,108.83	11,928,040.25	35
12462 Depreciaciones Acumuladas de Equipos de Comunicaciones	-10,674,137.63	-10,472,591.06	36
1247 Equipos de Informática	23,890,719.07	27,011,216.48	
12471 Equipos de Informática	332,434,758.13	322,404,929.59	37
12472 Depreciaciones Acumuladas de Equipos de Informática	-308,544,039.06	-295,393,713.11	38
1248 Equipo de Seguridad	28,200.84	31,716.95	
12481 Equipo de Seguridad	1,507,614.35	1,507,614.35	39
12482 Depreciaciones Acumuladas de Equipo de Seguridad	-1,479,413.51	-1,475,897.40	40
126 Otros Bienes	15,101,046.17	16,984,316.25	
1265 Herramientas Mayores	15,042,760.55	16,919,036.36	
12651 Herramientas Mayores	65,140,276.16	64,248,127.75	41
12652 Depreciaciones Acumuladas de Herramientas Mayores	-50,097,515.61	-47,329,091.39	42
1266 Equipo para Laboratorio No Médico	58,285.62	65,279.89	
12661 Equipo para Laboratorio No Médico	69,942.74	69,942.74	43
12662 Depreciaciones Acumuladas de Equipo para Laboratorio No Médico	-11,657.12	-4,662.85	44
Total Activo no Corriente	25,252,273,186.15	22,837,536,967.81	
TOTAL ACTIVO	57,203,032,430.40	51,893,112,390.92	
2 PASIVO			
21 Pasivo Corriente			
211 Cuentas por Pagar	4,595,100,230.62	3,749,146,272.18	
2111 Cuentas por Pagar	692,866,863.98	554,386,159.27	
21111 Cuentas por Pagar Comerciales	692,866,863.98	554,386,159.27	45
2113 Aportes y Retenciones por Pagar	3,572,526,004.57	2,820,661,735.95	
21131 Contribuciones Patronales por Pagar	20,105,977.87	18,062,431.01	46
21132 Prestaciones Sociales por Pagar	3,516,588,096.90	2,786,986,068.39	47
21134 Deducciones por Pagar	35,850,930.80	35,613,236.55	48
2115 Donaciones, Transferencias y Subsidios por Pagar	41,627,369.81	103,084,367.27	
21158 Subsidios por Pagar al Sector Privado	41,627,369.81	103,084,367.27	49
2119 Otras Cuentas por Pagar	288,079,992.26	271,014,009.69	
21196 Otras Cuentas por Pagar	288,079,992.26	271,014,009.69	50
213 Fondos de Terceros	22,822,194.48	19,807,772.58	
2131 Fondos de Terceros en Custodia y Garantía	22,822,194.48	19,807,772.58	
21312 Fondos de Terceros Recibidos en Garantía	22,822,194.48	19,807,772.58	51
214 Cuentas por Pagar Ejercicios Anteriores	9,632,211,684.51	7,451,543,805.02	



Republica de Honduras

INSTITUTO HONDUREÑO DE SEGURIDAD SOCIAL
ESTADO DE SITUACION FINANCIERA
AL 31 DE DICIEMBRE 2022
 (Valores en Lempiras)

31/01/2023 06:28:18 p.m.
 Gestión:2022
 r_efc_eeff_001
 Pagina 3 de 3

Cuenta Contable	Ejercicio Actual 31/12/2022	Ejercicio Anterior 31/12/2021	Nota
2141 Cuentas por Pagar Ejercicios Anteriores	9,632,211,684.51	7,451,543,805.02	
21412 Cuentas por Pagar Contratistas de Ejercicios Anteriores	9,632,211,684.51	7,451,543,805.02	52
Total Pasivo Corriente	14,250,134,109.61	11,220,497,849.78	
22 Pasivo no Corriente			
223 Otros Pasivos no Corrientes	24,971,904,164.87	21,084,636,063.87	
2231 Otros Pasivos no Corrientes	24,971,904,164.87	21,084,636,063.87	
22312 Previsiones y Reservas Técnicas de Largo Plazo	24,971,904,164.87	21,084,636,063.87	53
Total Pasivo no Corriente	24,971,904,164.87	21,084,636,063.87	
TOTAL PASIVO	39,222,038,274.48	32,305,133,913.65	
3 PATRIMONIO			
31 Hacienda Pública			
311 Capital	3,000,000.00	3,000,000.00	
3111 Capital	3,000,000.00	3,000,000.00	
31111 Capital	3,000,000.00	3,000,000.00	54
312 Reservas	6,615,136.16	6,615,136.16	
3121 Reservas	6,615,136.16	6,615,136.16	
31211 Reservas	6,615,136.16	6,615,136.16	55
314 Resultados	17,971,379,019.76	19,578,363,341.11	
3141 Resultados Acumulados de Ejercicios Anteriores	14,798,997,650.97	14,378,046,583.38	
31411 Resultados Acumulados de Ejercicios Anteriores	14,798,997,650.97	14,378,046,583.38	56
3142 Resultados del Ejercicio	3,172,381,368.79	5,200,316,757.73	
31421 Resultados del Ejercicio	3,172,381,368.79	5,200,316,757.73	57
TOTAL PATRIMONIO	17,980,994,155.92	19,587,978,477.27	
TOTAL PASIVO Y PATRIMONIO	57,203,032,430.40	51,893,112,390.92	

Lugar Tegucigalpa H. D.C. Fecha 31/01/2023


 CONTADOR INSTITUCIONAL



 MAXIMA AUTORIDAD INSTITUCIONAL




Republica de Honduras

INSTITUTO HONDUREÑO DE SEGURIDAD SOCIAL
ESTADO DE RENDIMIENTO FINANCIERO
DEL 1 DE ENERO AL 31 DE DICIEMBRE 2022-2021
 (Valores en Lempiras)

30/01/2023 09:20:02 p.m.
 Gestión: 2022
 r_efc_eeff_001
 Pagina 1 de 4

Cuenta Contable	Ejercicio Actual 31/12/2022	Ejercicio Anterior 31/12/2021	Nota
5 INGRESOS			
52 Ingresos no Tributarios			
521 Impuestos Indirectos	7,232,982.86	50,049,180.16	
5214 Multas	414,055.61	12,282.96	
52141 Multas	414,055.61	12,282.96	1
5216 Otros no Tributarios	6,818,927.25	50,036,897.20	
52161 Otros no Tributarios	6,818,927.25	50,036,897.20	2
522 Contribuciones a la Seguridad Social	12,778,280,454.64	12,305,274,294.04	
5221 Contribuciones del Sector Privado al Sistema de Jubilaciones y Pensiones	2,675,546,765.27	2,413,472,838.01	
52211 Contribuciones Patronales	1,701,760,067.36	2,002,107,055.77	3
52212 Aportes Personales	973,766,697.91	411,365,782.24	4
5222 Contribuciones del Sector Público al Sistema de Jubilaciones y Pensiones	179,791,761.88	242,938,184.44	
52221 Contribuciones Patronales	126,011,692.65	223,855,383.71	5
52222 Aportes Personales	53,780,069.23	19,082,800.73	6
5223 Contribuciones del Sector Privado al Sistema de Seguridad Social	7,176,493,389.14	6,700,378,681.37	
52231 Contribuciones Patronales	4,586,783,879.34	4,462,413,914.34	7
52232 Aportes Personales	2,589,709,509.80	2,237,964,767.03	8
5224 Contribuciones del Sector Público al Sistema de Seguridad Social	2,746,448,538.35	2,948,484,590.22	
52241 Contribuciones Patronales	1,957,122,795.34	2,016,090,416.86	9
52242 Aportes Personales	789,325,743.01	932,394,173.36	10
Total Ingresos no Tributarios	12,785,513,437.50	12,355,323,474.20	
53 Ingresos de Operación			
532 Venta de Servicios	5,952,794.49	7,456,222.66	
5321 Venta de Servicios	5,952,794.49	7,456,222.66	
53211 Venta de Servicios	5,952,794.49	7,456,222.66	11
Total Ingresos de Operación	5,952,794.49	7,456,222.66	
54 Ingresos de No Operación			
541 Intereses	2,158,148,784.64	2,493,891,986.73	
5411 Intereses por Préstamos	110,111,371.17	79,753,314.59	
54111 Intereses por Préstamos	110,111,371.17	79,753,314.59	12
5412 Intereses por Depósitos	126,623,635.34	96,958,987.97	
54121 Intereses por Depósitos	126,623,635.34	96,958,987.97	13
5413 Intereses por Títulos y Valores	1,921,413,778.13	2,317,179,684.17	
54131 Intereses por Títulos y Valores	1,921,413,778.13	2,317,179,684.17	14
542 Alquileres	0.00	1,310,272.75	
5421 Alquileres	0.00	1,310,272.75	
54212 Otros Alquileres	0.00	1,310,272.75	15
Total Ingresos de No Operación	2,158,148,784.64	2,495,202,259.48	
55 Donaciones y Transferencias			
552 Donaciones de Capital	15,530,815.75	11,857,663.72	
5523 Donaciones de Capital Recibidas del Sector Privado	15,530,815.75	11,857,663.72	
55231 Donaciones de Capital del Sector Privado	15,530,815.75	11,857,663.72	16
Total Donaciones y Transferencias	15,530,815.75	11,857,663.72	
56 Otros Ingresos			
561 Otros Ingresos	207,499,605.10	199,454,499.75	
5611 Ganancias	104,296,027.03	67,572,858.78	
56111 Ganancias en Venta de Activos	100,000.00	3,755.75	17
56114 Ganancias en Diferencias de Cambio	104,196,027.03	67,569,103.03	18
5612 Ingresos Varios	103,203,578.07	131,881,640.97	
56121 Ingresos por Clasificar	103,203,578.07	114,952,425.21	19



Republica de Honduras

INSTITUTO HONDUREÑO DE SEGURIDAD SOCIAL
ESTADO DE RENDIMIENTO FINANCIERO
DEL 1 DE ENERO AL 31 DE DICIEMBRE 2022-2021
 (Valores en Lempiras)

30/01/2023 09:20:02 p.m.
 Gestión:2022
 r_efc_eeff_001
 Pagina 2 de 4

Cuenta Contable	Ejercicio Actual 31/12/2022	Ejercicio Anterior 31/12/2021	Nota
6612 Ingresos Varios	103,203,578.07	131,881,640.97	
56123 Otros Ingresos	0.00	16,929,215.76	20
Total Otros Ingresos	207,499,606.10	199,454,499.75	
TOTAL INGRESOS	15,172,645,437.48	15,069,294,119.81	
6 GASTOS			
61 Gastos de Consumo			
611 Servicios Personales	3,821,033,699.36	3,514,459,563.89	
6111 Remuneraciones	3,821,033,699.36	3,514,459,563.89	
61111 Sueldos y Salarios	3,293,780,994.56	2,976,356,574.72	21
61112 Contribuciones Patronales	391,335,509.35	340,235,398.59	22
61113 Prestaciones Sociales	131,933,267.11	197,867,590.58	23
61114 Dietas	3,983,928.34	0.00	24
612 Servicios no Personales	1,338,337,722.43	1,335,586,655.10	
6121 Servicios Básicos	112,276,619.91	94,359,465.16	
61211 Servicios Básicos	112,276,619.91	94,359,465.16	25
6122 Alquileres y Derechos	10,544,293.54	11,168,745.95	
61221 Alquileres y Derechos	10,544,293.54	11,168,745.95	26
6123 Mantenimiento y Reparación de Bienes	9,621,006.11	2,942,531.22	
61231 Mantenimiento y Reparación de Bienes	9,621,006.11	2,942,531.22	27
6124 Mantenimiento y Reparación de Maquinaria y Equipo	96,630,271.40	109,827,526.38	
61241 Mantenimiento y Reparación de Maquinaria y Equipo	96,630,271.40	109,827,526.38	28
6125 Servicios Técnicos y Profesionales	989,692,401.77	988,876,600.55	
61251 Servicios Técnicos y Profesionales	989,692,401.77	988,876,600.55	29
6126 Servicios Comerciales y Financieros	64,139,627.25	63,313,779.63	
61261 Servicios Comerciales y Financieros	64,139,627.25	63,313,779.63	30
6127 Pasajes, Viáticos y otros Gastos de Viaje	4,814,247.00	4,765,693.91	
61271 Pasajes, Viáticos y otros Gastos de Viaje	4,814,247.00	4,765,693.91	31
6128 Impuestos, Derechos, Tasas, Gastos Judiciales y Premios	161,999.57	228,793.30	
61281 Impuestos	78,655.16	175,037.90	32
61282 Derechos y Tasas	45,396.00	51,722.50	33
61283 Multas y Recargos	37,938.41	2,032.90	34
6129 Otros Servicios no Personales	50,457,255.88	60,103,519.00	
61291 Otros Servicios no Personales	50,457,255.88	60,103,519.00	35
613 Materiales y Suministros	1,570,705,848.64	1,874,775,003.63	
6131 Materiales y Suministros	1,297,674,457.97	1,432,658,141.56	
61311 Productos Alimenticios, Agropecuarios y Forestales	14,028,245.00	34,214,671.67	36
61312 Textiles y Vestuarios	4,282,847.41	2,411,786.13	37
61313 Productos de Papel, Cartón e Impresos	2,666,221.50	2,491,481.32	38
61314 Productos de Cuero y Caucho	93,516.03	0.00	39
61315 Productos Químicos	57,621,152.23	104,719,475.12	40
61316 Productos Farmacéuticos y Medicinales	1,218,522,645.86	1,288,758,309.46	41
61317 Productos Metálicos	59,829.94	62,417.86	42
6132 Materiales y Suministros Diversos	273,031,390.67	442,116,862.07	
61322 Útiles de Escritorio, Oficina y enseñanza	6,188,975.37	6,012,378.59	43
61323 Útiles y Materiales Eléctricos	135,750.78	392,432.31	44
61325 Instrumental, Materiales y Suministros Médicos	261,502,538.67	427,043,316.53	45
61326 Repuestos y Accesorios	5,203,125.85	8,668,734.64	46
615 Gasto por Depreciación, Amortización y Agotamiento de Activos No Concesionados	167,167,319.69	181,075,594.28	
6151 Gasto por Depreciación de la Propiedad	25,534,123.03	25,653,565.11	
61511 Gasto por Depreciación Edificios	25,534,123.03	25,653,565.11	47



República de Honduras

INSTITUTO HONDUREÑO DE SEGURIDAD SOCIAL
ESTADO DE RENDIMIENTO FINANCIERO
DEL 1 DE ENERO AL 31 DE DICIEMBRE 2022-2021
 (Valores en Lempiras)

30/01/2023 09:20:02 p.m.
 Gestión: 2022
 r_efc_eeff_001
 Página 3 de 4

Cuenta Contable	Ejercicio Actual 31/12/2022	Ejercicio Anterior 31/12/2021	Nota
6152 Gasto por Depreciación Maquinaria y Equipo	137,751,882.60	142,020,802.77	
61521 Gasto por Depreciación Equipos de Oficina	4,632,021.38	5,235,162.50	48
61522 Gasto por Depreciación de Equipo Médicos y Sanitarios	116,786,889.12	118,404,500.38	49
61524 Gasto por Depreciación Equipos de Transporte	2,977,583.47	5,916,006.88	50
61526 Gasto por Depreciación Equipos de Comunicaciones	201,546.57	216,019.42	51
61527 Gasto por Depreciación Equipos de Informática	13,150,325.95	12,245,597.48	52
61528 Gasto por Depreciación Equipo de Seguridad	3,516.11	3,516.11	53
6154 Gasto por Depreciación de Otros Bienes	2,775,418.49	4,455,071.47	
61543 Gasto por Depreciación Herramientas Mayores	2,768,424.22	4,450,408.62	54
61544 Gasto por Depreciación de Equipo de Laboratorio No Médico	6,994.27	4,662.85	55
6156 Amortización Activos Inmateriales	1,105,895.57	8,946,154.93	
61561 Amortización Activos Intangibles	1,105,895.57	8,946,154.93	56
617 Pérdidas Contingenciales	1,821,386,462.04	44,306,041.65	
6171 Pérdidas	1,821,386,462.04	44,306,041.65	
61711 Deudores Incobrables	1,769,726,504.05	0.00	57
61715 Pérdidas en Diferencias de Cambio	51,659,957.99	44,306,041.65	58
619 Baja de Activos	110,240.00	0.00	
6191 Baja de Activos	110,240.00	0.00	
61911 Baja de Activos Fijos	110,240.00	0.00	59
Total Gastos de Consumo	8,718,741,292.16	6,950,202,858.55	
62 Gastos Financieros de Corto Plazo	2,312,369.75	0.00	
622 Intereses de Préstamos Interno de Corto Plazo	2,312,369.75	0.00	
6221 Intereses de Préstamos del Sector Privado de Corto Plazo	2,312,369.75	0.00	
62211 Intereses de Préstamos del Sector Privado de Corto Plazo	2,312,369.75	0.00	60
Total Gastos Financieros de Corto Plazo	2,312,369.75	0.00	
64 Donaciones, Transferencias y Subsidios	21,237,712.15	32,855,323.57	
641 Donaciones Corrientes	939,121.63	2,999,063.18	
6411 Donaciones Corrientes al Sector Público	939,121.63	2,999,063.18	
64111 Donaciones Corrientes a la Administración Central	939,121.63	2,999,063.18	61
6413 Donaciones Corrientes al Sector Privado	20,298,690.62	29,856,260.39	
64133 Donaciones Corrientes para Prestaciones de Asistencia Social	20,298,690.62	29,856,260.39	62
642 Donaciones de Capital	5,226,886.82	5,440,318.63	
6421 Donaciones de Capital al Sector Público	3,818,927.00	3,570,463.00	
64212 Donaciones de Capital a Instituciones Descentralizadas	3,818,927.00	3,570,463.00	63
6423 Donaciones de Capital al Sector Privado	1,407,959.82	1,869,855.63	
64233 Donaciones de Capital para Prestaciones de Asistencia Social	1,407,959.82	1,869,855.63	64
643 Transferencias Corrientes	580,053.37	890,592.04	
6431 Transferencias Corrientes al Sector Público	0.00	50,000.00	
64311 Transferencias Corrientes a la Administración Central	0.00	50,000.00	65
6432 Transferencias Corrientes al Sector Externo	558,128.11	752,413.79	
64321 Transferencias a Organismos Internacionales	558,128.11	752,413.79	66
6433 Transferencias Corrientes al Sector Privado	21,925.26	88,178.25	
64332 Transferencias Corrientes para Becas y Beneficios Especiales	21,925.26	88,178.25	67
644 Transferencias de Capital	37,350,513.10	31,688,943.48	
6441 Transferencias de Capital al Sector Público	37,350,513.10	31,688,943.48	
64412 Transferencias de Capital a Instituciones Descentralizadas	37,350,513.10	31,688,943.48	68
646 Subsidios Corrientes	3,132,808,510.10	2,752,459,782.73	
6461 Subsidios Corrientes al Sector Público	2,708,572,035.37	2,332,084,280.12	
64611 Subsidios Corrientes al Sector Público	2,708,572,035.37	2,332,084,280.12	69



Republica de Honduras

INSTITUTO HONDUREÑO DE SEGURIDAD SOCIAL
ESTADO DE RENDIMIENTO FINANCIERO
 DEL 1 DE ENERO AL 31 DE DICIEMBRE 2022-2021
 (Valores en Lempiras)

30/01/2023 09:20:02 p.m.
 Gestión:2022
 r_efc_eeff_001
 Pagina 4 de 4

Cuenta Contable	Ejercicio Actual 31/12/2022	Ejercicio Anterior 31/12/2021	Nota
6452 Subsidios Corrientes al Sector Privado	424,236,474.73	420,375,502.61	
64521 Subsidios Corrientes al Sector Privado	424,236,474.73	420,375,502.61	70
Total Donaciones, Transferencias y Subsidios	3,197,203,675.54	2,823,334,960.45	
65 Otros Gastos			
651 Otros Gastos	82,006,731.24	95,439,543.08	
6511 Sentencias Judiciales	227,608.20	61,485.47	
65111 Sentencias Judiciales	227,608.20	61,485.47	71
6513 Otros Gastos Corrientes	81,779,123.04	95,378,057.61	
65131 Gastos Corrientes de Otras Instituciones del Gobierno Central	81,779,123.04	95,378,057.61	72
Total Otros Gastos	82,006,731.24	95,439,543.08	
TOTAL GASTOS	12,000,264,068.69	9,868,977,362.08	
7 CUENTAS DE CIERRE			
71 Cuentas de Cierre			
711 Cuentas de Cierre	3,172,381,368.79	5,200,316,757.73	
7111 Resumen de Ingresos y Gastos	3,172,381,368.79	5,200,316,757.73	
71111 Resumen de Ingresos y Gastos	3,172,381,368.79	5,200,316,757.73	73
Total Cuentas de Cierre	3,172,381,368.79	5,200,316,757.73	
TOTAL CUENTAS DE CIERRE	3,172,381,368.79	5,200,316,757.73	

Lugar Tegucigalpa M.D.C. Fecha 31/01/2023



*INSTITUTO NACIONAL DE
JUBILACIONES Y PENSIONES
DE LOS EMPLEADOS Y
FUNCIONARIOS DEL PODER
EJECUTIVO (INJUPEMP)*



INST. NAL. DE JUBI.Y PEN. DE LOS EMP. Y FUN. DEL PODER EJEC.
ESTADO DE SITUACION FINANCIERA

AL 31 DE DICIEMBRE 2022

(Valores en Lempiras)

Republica de Honduras

11/01/2023 10:22:58 a.m.

Gestión:2022

r_efc_eeff_001

Página 1 de 1

Cuenta Contable	Ejercicio Actual 31/12/2022	Ejercicio Anterior 31/12/2021	Nota
1 ACTIVO			
11 Activo Corriente			
111 Efectivo y Equivalentes	507,919,704.31	1,045,962,831.76	
1111 Caja	6,600.00	6,600.00	
11111 Caja Chica (Inst. Descentralizadas)	6,600.00	6,600.00	1
1112 Bancos	507,913,104.31	1,045,956,231.76	
11128 Otras Cuentas Bancarias	507,913,104.31	1,045,956,231.76	2
112 Inversiones Financieras Corrientes	14,844,886,192.32	15,010,390,368.03	
1121 Títulos y Valores de Corto Plazo	7,716,306,302.40	7,907,710,315.17	
11211 Inversion en Bonos	7,716,306,302.40	7,907,710,315.17	3
1122 Otras Inversiones de Corto Plazo	7,066,340,795.07	7,030,603,643.35	
11221 Otras Inversiones de Corto Plazo	7,066,340,795.07	7,030,603,643.35	4
1123 Préstamos al Sector Privado de Corto Plazo	62,239,094.85	72,076,409.51	
11231 Préstamos al Sector Privado de Corto Plazo	62,239,094.85	72,076,409.51	5
113 Cuentas a Cobrar Corrientes	2,541,125,945.28	2,921,568,008.70	
1131 Cuentas a Cobrar Corrientes	2,540,684,871.06	2,921,133,434.48	
11316 Cuentas por Cobrar Corrientes	2,540,684,871.06	2,921,133,434.48	6
1138 Garantías	441,074.22	434,574.22	
11382 Garantías Varias	441,074.22	434,574.22	7
116 Otros Activos Corrientes	3,962,048.09	7,217,732.41	
1161 Otros Activos Corrientes	3,962,048.09	7,217,732.41	
11611 Gastos Pagados por Adelantado	-200,869.63	1,025,090.84	8
11614 Activos Eventuales	4,162,917.72	6,192,641.57	9
Total Activo Corriente	17,897,893,890.00	18,985,138,940.90	
12 Activo no Corriente			
121 Inversiones Financieras no Corrientes	21,868,733,873.08	19,662,626,337.50	
1211 Títulos y Valores a Largo Plazo	21,868,733,873.08	19,662,626,337.50	
12111 Inversión en Bonos	21,868,733,873.08	19,662,626,337.50	10
123 Propiedad, Planta y Equipo No concesionada	302,256,302.18	306,078,217.99	
1231 Tierras y Terrenos	136,901,101.47	136,901,101.47	
12311 Tierras y Terrenos	136,901,101.47	136,901,101.47	11
1232 Edificios	149,751,768.57	154,206,647.60	
12321 Edificios No Viviendas	209,374,733.45	209,374,733.45	12
12322 Depreciaciones Acumuladas de Edificios	-59,622,964.88	-55,168,085.85	13
1233 Viviendas para el Personal	15,603,432.14	14,970,468.92	
12331 Viviendas para el Personal	15,603,432.14	14,970,468.92	14
124 Maquinaria y Equipo	11,038,342.15	13,080,157.79	
1241 Equipos de Oficina	4,635,265.26	4,947,680.18	
12411 Equipos de Oficina	47,341,300.25	46,732,014.59	15
12412 Depreciaciones Acumuladas de Equipo de Oficina	-42,706,034.99	-41,784,334.41	16
1244 Equipos de Transporte	1,341,802.18	1,799,544.61	
12441 Equipos de Transporte	19,049,675.02	19,049,675.02	17
12442 Depreciaciones Acumuladas de Equipos de Transporte	-17,707,872.84	-17,250,130.41	18
1247 Equipos de Informática	5,061,274.71	6,332,933.00	
12471 Equipos de Informática	36,106,505.79	35,523,599.88	19
12472 Depreciaciones Acumuladas de Equipos de Informática	-31,045,231.08	-29,190,666.88	20
128 Construcciones	279,166,389.95	279,166,389.95	
1281 Construcciones y Mejoras en Bienes de Dominio Privado	279,166,389.95	279,166,389.95	
12811 Construcciones y Mejoras en Bienes de Dominio Privado	279,166,389.95	279,166,389.95	21

129	Activos Inmateriales		161,061.33		170,193.31	
1291	Activos Intangibles	161,061.33		170,193.31		
12911	Activos Intangibles	161,061.33		170,193.31		22
Total Activo no Corriente		22,461,355,968.69		20,261,121,296.54		
TOTAL ACTIVO		40,359,249,858.69		39,246,260,237.44		
2	PASIVO					
21	Pasivo Corriente					
211	Cuentas por Pagar		1,082,188,758.69		1,013,193,727.74	
2119	Otras Cuentas por Pagar	1,082,188,758.69		1,013,193,727.74		23
21196	Otras Cuentas por Pagar	1,082,188,758.69		1,013,193,727.74		
Total Pasivo Corriente		1,082,188,758.69		1,013,193,727.74		
22	Pasivo no Corriente					
221	Deudas de Largo Plazo		526,997,802.09		439,553,503.07	
2211	Deudas de Largo Plazo	526,997,802.09		439,553,503.07		24
22111	Documentos y Efectos por Pagar de Largo Plazo	526,997,802.09		439,553,503.07		
Total Pasivo no Corriente		526,997,802.09		439,553,503.07		
TOTAL PASIVO		1,609,186,560.78		1,452,747,230.81		
3	PATRIMONIO					
31	Hacienda Pública					
311	Capital		1,848,551.51		1,848,551.51	
3111	Capital	1,848,551.51		1,848,551.51		25
31111	Capital	1,848,551.51		1,848,551.51		
312	Reservas		37,815,069,196.10		36,688,620,839.00	
3121	Reservas	37,815,069,196.10		36,688,620,839.00		26
31211	Reservas	37,815,069,196.10		36,688,620,839.00		
314	Resultados		933,145,550.30		1,103,043,616.12	
3142	Resultados del Ejercicio	933,145,550.30		1,103,043,616.12		27
31421	Resultados del Ejercicio	933,145,550.30		1,103,043,616.12		
TOTAL PATRIMONIO		38,750,063,297.91		37,793,513,006.63		
TOTAL PASIVO Y PATRIMONIO		40,359,249,858.69		39,246,260,237.44		

Tegucigalpa M.D.C., 31 de enero de 2023.

Lic. Dario Manuel Sanchez Duarte
CONTADOR INSTITUCIONAL

JEFATURA
CONTABILIDAD

Ing. Mario Orlando Suazo Lara
SUB DIRECTOR INTERINO





INST. NAL. DE JUBI.Y PEN. DE LOS EMP. Y FUN. DEL PODER EJEC.
ESTADO DE RENDIMIENTO FINANCIERO
DEL 1 DE ENERO AL 31 DE DICIEMBRE 2022-2021
(Valores en Lempiras)

Republica de Honduras

11/01/2023 10:21:52 a.m.
Gestión:2022
r_efc_eeff_001
Página 1 de 1

Cuenta Contable	Ejercicio Actual 31/12/2022	Ejercicio Anterior 31/12/2021	Nota
5 INGRESOS			
52 Ingresos no Tributarios			
522 Contribuciones a la Seguridad Social	4,348,403,812.38	3,696,962,509.00	
5222 Contribuciones del Sector Público al Sistema de Jubilaciones y Pensiones	4,348,403,812.38	3,696,962,509.00	
52221 Contribuciones Patronales	2,727,777,747.82	2,313,224,529.00	1
52222 Aportes Personales	1,620,626,064.56	1,383,737,980.00	2
Total Ingresos no Tributarios	4,348,403,812.38	3,696,962,509.00	
53 Ingresos de Operación	3,787,337,648.27	3,397,216,678.00	
534 Ingresos Financieros	3,787,337,648.27	3,397,216,678.00	
5341 Intereses de Préstamos de Instituciones Financieras	3,787,337,648.27	3,397,216,678.00	
53411 Intereses de Préstamos de Instituciones Financieras	3,787,337,648.27	3,397,216,678.00	3
Total Ingresos de Operación	3,787,337,648.27	3,397,216,678.00	
56 Otros Ingresos	53,501,103.97	126,241,476.31	
561 Otros Ingresos	53,501,103.97	126,241,476.31	
5612 Ingresos Varios	53,501,103.97	126,241,476.31	
56122 Ingresos de Ejercicios Anteriores	53,501,103.97	126,241,476.31	4
Total Otros Ingresos	53,501,103.97	126,241,476.31	
TOTAL INGRESOS	8,189,242,564.62	7,220,420,663.31	
6 GASTOS			
61 Gastos de Consumo			
611 Servicios Personales	259,758,781.00	242,005,274.00	
6111 Remuneraciones	259,758,781.00	242,005,274.00	
61111 Sueldos y Salarios	230,805,642.00	215,918,626.00	5
61112 Contribuciones Patronales	28,953,139.00	26,086,648.00	6
612 Servicios no Personales	92,951,316.00	101,970,086.00	
6121 Servicios Básicos	7,502,588.00	5,612,056.00	
61211 Servicios Básicos	7,502,588.00	5,612,056.00	7
6122 Alquileres y Derechos	1,590,944.00	1,651,897.00	
61221 Alquileres y Derechos	1,590,944.00	1,651,897.00	8
6123 Mantenimiento y Reparación de Bienes	3,525,527.00	1,199,529.00	
61231 Mantenimiento y Reparación de Bienes	3,525,527.00	1,199,529.00	9
6124 Mantenimiento y Reparación de Maquinaria y Equipo	1,263,094.00	1,349,050.00	
61241 Mantenimiento y Reparación de Maquinaria y Equipo	1,263,094.00	1,349,050.00	10
6125 Servicios Técnicos y Profesionales	21,139,040.00	58,364,140.00	
61251 Servicios Técnicos y Profesionales	21,139,040.00	58,364,140.00	11
6126 Servicios Comerciales y Financieros	41,453,824.00	22,315,016.00	
61261 Servicios Comerciales y Financieros	41,453,824.00	22,315,016.00	12
6127 Pasajes, Viáticos y otros Gastos de Viaje	2,464,530.00	780,465.00	
61271 Pasajes, Viáticos y otros Gastos de Viaje	2,464,530.00	780,465.00	13
6128 Impuestos, Derechos, Tasas, Gastos Judiciales y Premios	14,011,769.00	10,697,933.00	
61282 Derechos y Tasas	205,146.00	217,689.00	14
61284 Cánones y Regalías	1,306,623.00	480,244.00	15
61285 Gastos Judiciales	12,500,000.00	10,000,000.00	16
613 Materiales y Suministros	5,818,710.00	4,944,823.00	
6131 Materiales y Suministros	4,274,070.00	2,700,328.00	
61311 Productos Alimenticios, Agropecuarios y Forestales	649,566.00	214,892.00	17
61312 Productos Químicos	137,319.00	211,589.00	18
61313 Productos Químicos	1,265,324.00	994,855.00	19
61314 Productos Químicos	63,465.00	168,961.00	20
61315 Productos Químicos	1,432,192.00	0.00	21

61316	Productos Farmacéuticos y Medicinales	477,159.00	329,563.00	22
61317	Productos Metálicos	248,045.00	773,568.00	23
61318	Productos Minerales no Metálicos	1,000.00	6,900.00	24
6132	Materiales y Suministros Diversos	1,544,640.00	2,244,495.00	
61321	Elementos de Limpieza y Aseo Personal	93,132.00	117,703.00	25
61322	Útiles de Escritorio, Oficina y enseñanza	156,146.00	197,158.00	26
61323	Útiles y Materiales Eléctricos	403,354.00	270,680.00	27
61324	Utensilios de Cocina y Comedor	17,885.00	11,950.00	28
61325	Instrumental, Materiales y Suministros Médicos	172,465.00	608,749.00	29
61326	Repuestos y Accesorios	701,658.00	1,038,255.00	30
615	Gasto por Depreciación, Amortización y Agotamiento de Activos No Corrientes	58,607,061.05	28,962,346.07	
6151	Gasto por Depreciación de la Propiedad	4,454,879.88	4,454,598.54	
61511	Gasto por Depreciación Edificios	4,454,879.88	4,454,598.54	31
6152	Gasto por Depreciación Maquinaria y Equipo	3,234,006.36	3,509,676.44	
61521	Gasto por Depreciación Equipos de Oficina	921,700.58	1,006,772.51	32
61524	Gasto por Depreciación Equipos de Transporte	457,742.44	457,738.40	33
61527	Gasto por Depreciación Equipos de Informática	1,854,563.34	2,045,165.53	34
6156	Amortización Activos Inmateriales	50,918,174.81	20,998,071.09	
61561	Amortización Activos Intangibles	50,918,174.81	20,998,071.09	35
	Total Gastos de Consumo	417,135,868.05	377,882,529.07	
64	Donaciones, Transferencias y Subsidios			
643	Transferencias Corrientes	6,204,117,188.00	5,378,484,673.26	
6431	Transferencias Corrientes al Sector Público	40,000.00	40,000.00	
64312	Transferencias Corrientes a Instituciones Descentralizadas	40,000.00	40,000.00	36
6432	Transferencias Corrientes al Sector Externo	337,858.16	429,338.56	
64321	Transferencias a Organismos Internacionales	337,858.16	429,338.56	37
6433	Transferencias Corrientes al Sector Privado	6,203,739,329.84	5,378,015,334.70	
64331	Transferencias Corrientes para Prestaciones de la Seguridad Social	6,203,739,329.84	5,378,015,334.70	38
	Total Donaciones, Transferencias y Subsidios	6,204,117,188.00	5,378,484,673.26	
65	Otros Gastos			
651	Otros Gastos	634,843,958.27	361,009,844.86	
6515	Devoluciones de Ingresos	634,843,958.27	361,009,844.86	
65151	Devoluciones de Ingresos	634,843,958.27	361,009,844.86	39
	Total Otros Gastos	634,843,958.27	361,009,844.86	
	TOTAL GASTOS	7,256,097,014.32	6,117,377,047.19	
7	CUENTAS DE CIERRE			
71	Cuentas de Cierre			
711	Cuentas de Cierre	933,145,550.30	1,103,043,616.12	
7111	Resumen de Ingresos y Gastos	933,145,550.30	1,103,043,616.12	
71111	Resumen de Ingresos y Gastos	933,145,550.30	1,103,043,616.12	40
	Total Cuentas de Cierre	933,145,550.30	1,103,043,616.12	
	TOTAL CUENTAS DE CIERRE	933,145,550.30	1,103,043,616.12	

Tegucigalpa M.D.C., 31 de enero 2023.


Lic. Dario Manuel Sanchez Duque
CONTADOR INSTITUCIONAL



Ing. Mario Orlando Suazo Lara
SUB DIRECTOR INTERINO



*INSTITUTO NACIONAL DE
PREVISIÓN DEL MAGISTERIO
(INPREMA)*




República de Honduras

INSTITUTO NACIONAL DE PREVISIÓN DEL MAGISTERIO
ESTADO DE SITUACION FINANCIERA
AL 31 DE DICIEMBRE 2022
 (Valores en Lempiras)

24/01/2023 08:55:44 a.m.
 Gestión:2022
 r_efc_eeff_001
 Pagina 1 de 3

Cuenta Contable	Ejercicio Actual 31/12/2022	Ejercicio Anterior 31/12/2021	Nota
1 ACTIVO			
11 Activo Corriente			
111 Efectivo y Equivalentes	2,492,712,480.80	6,324,536,576.75	
1112 Bancos	2,492,712,480.80	6,324,536,576.75	
11122 Cuentas en Moneda Nacional	2,486,528,129.21	6,301,088,871.31	1
11123 Cuentas en Moneda Extranjera	6,184,351.59	23,447,705.44	2
112 Inversiones Financieras Corrientes	5,665,979,118.00	7,288,750,786.50	
1121 Títulos y Valores de Corto Plazo	5,665,979,118.00	7,288,750,786.50	
11214 Inversiones en Aceptaciones Bancarias	5,665,979,118.00	7,288,750,786.50	3
113 Cuentas a Cobrar Corrientes	3,371,774,637.83	2,270,008,967.90	
1131 Cuentas a Cobrar Corrientes	700,096,310.57	540,209,504.45	
11312 Intereses por Cobrar	687,342,073.23	540,209,504.45	4
11316 Cuentas por Cobrar Corrientes	12,754,237.34	0.00	5
1132 Transferencias y otras cuentas por Cobrar	10,530,035.51	6,779,361.33	
11321 Transferencias por Cobrar	10,530,035.51	6,779,361.33	6
1133 Documentos y Efectos por Cobrar	3,177,638.24	13,514,938.50	
11331 Documentos y Efectos por Cobrar	2,833,736.79	2,833,736.79	7
11332 Documentos y Efectos por Cobrar Morosos	343,901.45	359,355.10	8
11333 Previsiones para Documentos y Efectos por Cobrar	0.00	10,321,846.61	9
1134 Aportaciones y Cotizaciones por Cobrar a Instituciones de Seguridad Social	2,652,615,254.67	1,704,258,292.27	
11341 Aportaciones y Cotizaciones por Cobrar al Gobierno Central	2,652,615,254.67	1,704,258,292.27	10
1136 Otros Anticipos	4,619,369.48	4,510,841.99	
11367 Otros Anticipos	4,499,118.91	4,501,368.28	11
11369 Anticipos para Gastos de Viaje	120,250.57	9,473.71	12
1138 Garantías	736,029.36	736,029.36	
11381 Garantías por Alquileres	736,029.36	736,029.36	13
114 Fondos en Fideicomiso	2,290,464,582.65	3,552,977,229.76	
1141 Fondos en Fideicomiso	2,290,464,582.65	3,552,977,229.76	
11411 Fondos en Fideicomiso	2,290,464,582.65	3,552,977,229.76	14
115 Inventarios	1,411,601.09	1,609,606.21	
1151 Bienes Inventariables	1,411,601.09	1,609,606.21	
11512 Materiales y Suministros	1,411,601.09	1,609,606.21	15
116 Otros Activos Corrientes	235,202,496.42	222,336,819.34	
1161 Otros Activos Corrientes	235,202,496.42	222,336,819.34	
11611 Gastos Pagados por Adelantado	234,299,898.21	222,258,546.52	16
11614 Activos Eventuales	902,598.21	78,272.82	17
Total Activo Corriente	14,057,544,916.79	19,660,219,986.46	
12 Activo no Corriente			
121 Inversiones Financieras no Corrientes	39,893,927,603.77	31,619,577,126.37	
1211 Títulos y Valores a Largo Plazo	22,782,498,201.22	21,296,059,702.42	
12111 Inversión en Bonos	22,104,790,201.22	21,146,059,702.42	18
12112 Inversión en Acciones	677,708,000.00	150,000,000.00	19
1214 Préstamos al Sector Privado de Largo Plazo	17,111,429,402.55	10,323,517,423.95	
12141 Préstamos al Sector Privado de Largo Plazo	17,802,275,533.52	10,323,517,423.95	20
12143 Previsiones para Préstamos al Sector Privado	-690,846,130.97	0.00	21
123 Propiedad, Planta y Equipo No concesionada	651,026,127.40	656,918,416.26	
1231 Tierras y Terrenos	256,558,105.23	256,903,080.27	
12311 Tierras y Terrenos	256,558,105.23	256,903,080.27	22



Republica de Honduras

INSTITUTO NACIONAL DE PREVISIÓN DEL MAGISTERIO
ESTADO DE SITUACION FINANCIERA
AL 31 DE DICIEMBRE 2022
 (Valores en Lempiras)

24/01/2023 08:55:44 a.m.
 Gestión:2022
 r_efc_eeff_001
 Pagina 2 de 3

Cuenta Contable	Ejercicio Actual 31/12/2022	Ejercicio Anterior 31/12/2021	Nota
1232 Edificios	332,164,038.35	337,357,757.29	
12321 Edificios No Viviendas	415,073,333.43	415,073,333.43	23
12322 Depreciaciones Acumuladas de Edificios	-82,909,295.08	-77,715,576.14	24
1233 Viviendas para el Personal	56,243,626.19	62,657,578.70	
12331 Viviendas para el Personal	56,243,626.19	62,657,578.70	25
1235 Instalaciones	6,060,357.63	0.00	
12351 Instalaciones	6,228,454.85	0.00	26
12352 Depreciaciones Acumuladas de Instalaciones	-168,097.22	0.00	27
124 Maquinaria y Equipo	9,407,986.95	12,822,866.87	
1241 Equipos de Oficina	1,492,018.12	1,698,007.64	
12411 Equipos de Oficina	22,260,515.30	21,369,869.56	28
12412 Depreciaciones Acumuladas de Equipo de Oficina	-20,768,497.18	-19,671,861.92	29
1242 Equipos Médicos y Sanitarios	71,018.10	46,548.10	
12421 Equipos Médicos y Sanitarios	104,764.38	80,294.38	30
12422 Depreciaciones Acumuladas de Equipo Médicos y Sanitarios	-33,746.28	-33,746.28	31
1244 Equipos de Transporte	1,384,470.58	2,645,538.58	
12441 Equipos de Transporte	12,097,353.87	12,097,353.87	32
12442 Depreciaciones Acumuladas de Equipos de Transporte	-10,712,883.29	-9,451,815.29	33
1246 Equipos de Comunicaciones	133,462.04	113,222.04	
12461 Equipos de Comunicaciones	347,044.26	326,804.26	34
12462 Depreciaciones Acumuladas de Equipos de Comunicaciones	-213,582.22	-213,582.22	35
1247 Equipos de Informática	6,215,567.18	8,208,099.58	
12471 Equipos de Informática	30,994,764.01	31,723,465.57	36
12472 Depreciaciones Acumuladas de Equipos de Informática	-24,779,196.83	-23,515,365.99	37
1248 Equipo de Seguridad	111,450.93	111,450.93	
12481 Equipo de Seguridad	449,512.27	449,512.27	38
12482 Depreciaciones Acumuladas de Equipo de Seguridad	-338,061.34	-338,061.34	39
128 Construcciones	286,780,122.67	264,628,361.80	
1281 Construcciones y Mejoras en Bienes de Dominio Privado	286,780,122.67	264,628,361.80	
12811 Construcciones y Mejoras en Bienes de Dominio Privado	286,780,122.67	264,628,361.80	40
Total Activo no Corriente	40,841,141,840.79	32,553,946,771.30	
TOTAL ACTIVO	54,898,686,757.58	52,214,166,757.76	
2 PASIVO			
21 Pasivo Corriente			
211 Cuentas por Pagar	777,102,899.80	25,871,573,085.55	
2111 Cuentas por Pagar	271,577,325.29	245,890,178.90	
21111 Cuentas por Pagar Comerciales	271,053,260.04	245,357,627.14	41
21112 Cuentas por Pagar Contratistas	524,065.25	532,551.76	42
2113 Aportes y Retenciones por Pagar	505,178,259.54	25,625,294,191.00	
21131 Contribuciones Patronales por Pagar	8,120,857.43	4,511,170.69	43
21133 Beneficios y Compensaciones por Pagar	288,832,275.23	25,542,549,440.42	44
21134 Deducciones por Pagar	206,227,978.47	76,236,431.48	45
21135 Garantías por Pagar	1,997,148.41	1,997,148.41	46
2114 Cargas Fiscales	347,314.97	388,715.65	
21141 Impuestos por Pagar	347,314.97	388,715.65	47
213 Fondos de Terceros	65,957,035.80	65,607,835.80	
2131 Fondos de Terceros en Custodia y Garantía	65,957,035.80	65,607,835.80	
21312 Fondos de Terceros Recibidos en Garantía	65,957,035.80	65,607,835.80	48
217 Otros Pasivos Corrientes	171,098,650.48	354,422,319.75	



Republica de Honduras

INSTITUTO NACIONAL DE PREVISIÓN DEL MAGISTERIO
ESTADO DE SITUACION FINANCIERA
AL 31 DE DICIEMBRE 2022
 (Valores en Lempiras)

24/01/2023 08:55:44 a.m.
 Gestión:2022
 r_efc_eeff_001
 Pagina 3 de 3

Cuenta Contable	Ejercicio Actual 31/12/2022	Ejercicio Anterior 31/12/2021	Nota
2171 Otros Pasivos Corrientes	171,098,650.48	354,422,319.75	
21711 Ingresos Cobrados por Adelantado	171,098,650.48	354,422,319.75	49
Total Pasivo Corriente	1,014,158,586.08	26,291,603,241.10	
22 Pasivo no Corriente			
223 Otros Pasivos no Corrientes	26,155,060,769.32	707,145,928.60	
2231 Otros Pasivos no Corrientes	26,155,060,769.32	707,145,928.60	
22311 Ingresos Cobrados por Adelantado de Largo Plazo	14,990,294.65	15,096,642.72	50
22312 Provisiones y Reservas Técnicas de Largo Plazo	26,140,070,474.67	692,049,285.88	51
Total Pasivo no Corriente	26,155,060,769.32	707,145,928.60	
TOTAL PASIVO	27,169,219,355.40	26,998,749,169.70	
3 PATRIMONIO			
31 Hacienda Pública			
312 Reservas	18,154,120,038.75	18,154,120,038.75	
3121 Reservas	18,154,120,038.75	18,154,120,038.75	
31211 Reservas	18,154,120,038.75	18,154,120,038.75	52
314 Resultados	9,575,347,363.43	7,061,297,549.31	
3141 Resultados Acumulados de Ejercicios Anteriores	7,067,491,977.19	3,711,338,777.96	
31411 Resultados Acumulados de Ejercicios Anteriores	7,067,491,977.19	3,711,338,777.96	53
3142 Resultados del Ejercicio	2,507,855,386.24	3,349,958,771.35	
31421 Resultados del Ejercicio	2,507,855,386.24	3,349,958,771.35	54
TOTAL PATRIMONIO	27,729,467,402.18	25,215,417,588.06	
TOTAL PASIVO Y PATRIMONIO	54,898,686,757.58	52,214,166,757.76	

Lugar Tegucigalpa, M.D.C.

Fecha 27 de enero de 2023

CONTADOR INSTITUCIONAL

MAXIMA AUTORIDAD INSTITUCIONAL




Republica de Honduras

INSTITUTO NACIONAL DE PREVISIÓN DEL MAGISTERIO
ESTADO DE RENDIMIENTO FINANCIERO
DEL 1 DE ENERO AL 31 DE DICIEMBRE 2022-2021
 (Valores en Lempiras)

24/01/2023 08:55:50 a.m.
 Gestión:2022
 r_efc_eeff_001
 Pagina 1 de 3

Cuenta Contable	Ejercicio Actual 31/12/2022	Ejercicio Anterior 31/12/2021	Nota
5 INGRESOS			
52 Ingresos no Tributarios			
522 Contribuciones a la Seguridad Social	5,061,365,535.42	5,228,146,053.70	
5221 Contribuciones del Sector Privado al Sistema de Jubilaciones y Pensiones	439,313,160.37	503,075,725.53	
52211 Contribuciones Patronales	291,442,609.71	334,667,010.34	1
52212 Aportes Personales	147,870,550.66	168,408,715.19	2
5222 Contribuciones del Sector Público al Sistema de Jubilaciones y Pensiones	4,622,052,375.05	4,725,070,328.17	
52221 Contribuciones Patronales	2,948,774,928.01	3,263,074,278.91	3
52222 Aportes Personales	1,673,277,447.04	1,461,996,049.26	4
Total Ingresos no Tributarios	5,061,365,535.42	5,228,146,053.70	
54 Ingresos de No Operación			
541 Intereses	4,527,798,795.86	4,460,910,305.66	
5411 Intereses por Préstamos	1,880,928,862.57	1,603,515,915.55	
54111 Intereses por Préstamos	1,880,928,862.57	1,603,515,915.55	5
5412 Intereses por Depósitos	52,556,195.12	46,197,040.87	
54121 Intereses por Depósitos	52,556,195.12	46,197,040.87	6
5413 Intereses por Títulos y Valores	2,594,313,738.17	2,811,197,349.24	
54131 Intereses por Títulos y Valores	2,594,313,738.17	2,811,197,349.24	7
Total Ingresos de No Operación	4,527,798,795.86	4,460,910,305.66	
56 Otros Ingresos			
561 Otros Ingresos	87,948,110.56	69,443,597.42	
5611 Ganancias	16,398,257.41	10,238,656.84	
56111 Ganancias en Venta de Activos	1,817,873.56	0.00	8
56114 Ganancias en Diferencias de Cambio	14,580,383.85	10,238,656.84	9
5612 Ingresos Varios	71,549,853.15	59,204,940.58	
56123 Otros Ingresos	71,549,853.15	59,204,940.58	10
Total Otros Ingresos	87,948,110.56	69,443,597.42	
TOTAL INGRESOS	9,677,112,441.84	9,758,499,956.78	
6 GASTOS			
61 Gastos de Consumo			
611 Servicios Personales	199,180,835.67	226,527,348.09	
6111 Remuneraciones	199,180,835.67	226,527,348.09	
61111 Sueldos y Salarios	168,732,388.88	196,902,604.80	11
61112 Contribuciones Patronales	19,728,093.38	18,446,939.67	12
61113 Prestaciones Sociales	10,720,353.41	11,177,803.62	13
612 Servicios no Personales	73,704,679.65	175,230,534.36	
6121 Servicios Básicos	8,043,854.12	6,832,830.47	
61211 Servicios Básicos	8,043,854.12	6,832,830.47	14
6122 Alquileres y Derechos	3,936,937.67	2,478,660.13	
61221 Alquileres y Derechos	3,936,937.67	2,478,660.13	15
6123 Mantenimiento y Reparación de Bienes	14,281,829.96	11,183,924.03	
61231 Mantenimiento y Reparación de Bienes	14,281,829.96	11,183,924.03	16
6125 Servicios Técnicos y Profesionales	35,523,235.19	19,271,862.74	
61251 Servicios Técnicos y Profesionales	35,523,235.19	19,271,862.74	17
6126 Servicios Comerciales y Financieros	6,761,083.52	5,518,702.42	
61261 Servicios Comerciales y Financieros	6,761,083.52	5,518,702.42	18
6127 Pasajes, Viáticos y otros Gastos de Viaje	1,666,909.86	936,018.63	
61271 Pasajes, Viáticos y otros Gastos de Viaje	1,666,909.86	936,018.63	19
6128 Impuestos, Derechos, Tasas, Gastos Judiciales y Premios	0.00	114,892,486.88	
61283 Multas y Recargos	0.00	114,892,486.88	20




Republica de Honduras

INSTITUTO NACIONAL DE PREVISIÓN DEL MAGISTERIO
ESTADO DE RENDIMIENTO FINANCIERO
DEL 1 DE ENERO AL 31 DE DICIEMBRE 2022-2021
 (Valores en Lempiras)

24/01/2023 08:55:50 a.m.
 Gestión:2022
 r_efc_eeff_001
 Pagina 2 de 3

Cuenta Contable	Ejercicio Actual 31/12/2022	Ejercicio Anterior 31/12/2021	Nota
6129 Otros Servicios no Personales	3,490,829.33	14,116,049.06	
61291 Otros Servicios no Personales	3,490,829.33	14,116,049.06	21
613 Materiales y Suministros	7,744,370.22	5,009,388.98	
6131 Materiales y Suministros	5,244,823.72	3,418,341.74	
61311 Productos Alimenticios, Agropecuarios y Forestales	3,406,649.68	1,929,421.70	22
61312 Textiles y Vestuarios	9,313.50	164,261.00	23
61313 Productos de Papel, Cartón e Impresos	1,356,555.27	982,399.73	24
61318 Productos Minerales no Metálicos	472,305.27	342,259.31	25
6132 Materiales y Suministros Diversos	2,499,546.50	1,591,047.24	
61326 Repuestos y Accesorios	2,499,546.50	1,591,047.24	26
615 Gasto por Depreciación, Amortización y Agotamiento de Activos No Concesionados	23,235,671.87	30,893,537.22	
6151 Gasto por Depreciación de la Propiedad	11,230,221.52	13,018,256.80	
61511 Gasto por Depreciación Edificios	10,999,031.90	12,955,164.40	27
61513 Gasto por Depreciación de Instalaciones	231,189.62	63,092.40	28
6152 Gasto por Depreciación Maquinaria y Equipo	4,990,822.55	5,485,767.08	
61521 Gasto por Depreciación Equipos de Oficina	1,099,240.94	1,131,116.56	29
61524 Gasto por Depreciación Equipos de Transporte	1,251,765.96	1,261,068.00	30
61527 Gasto por Depreciación Equipos de Informática	2,639,815.65	3,093,582.52	31
6156 Amortización Activos Inmateriales	7,014,627.80	12,299,513.34	
61561 Amortización Activos Intangibles	7,014,627.80	12,299,513.34	32
617 Pérdidas Contingenciales	428,746,535.42	68,021,437.37	
6171 Pérdidas	428,746,535.42	68,021,437.37	
61711 Deudores Incobrables	389,974,148.44	44,366,781.55	33
61715 Perdidas en Diferencias de Cambio	8,913,768.53	8,713,373.25	34
61718 Perdida en Compra de Títulos y Valores	29,858,618.35	14,941,282.57	35
619 Baja de Activos	6,688.88	521.21	
6191 Baja de Activos	6,688.88	521.21	
61911 Baja de Activos Fijos	6,688.88	521.21	36
Total Gastos de Consumo	732,618,781.71	505,592,767.23	
62 Gastos Financieros de Corto Plazo			
624 Intereses de Instituciones Publicas Financieras	1,375,205.42	2,046,120.36	
6241 Intereses de Instituciones Publicas Financieras	1,375,205.42	2,046,120.36	
62414 Otros Intereses	1,375,205.42	2,046,120.36	37
Total Gastos Financieros de Corto Plazo	1,375,205.42	2,046,120.36	
64 Donaciones,Transferencias y Subsidios			
642 Donaciones de Capital	7,293.61	0.00	
6421 Donaciones de Capital al Sector Público	7,293.61	0.00	
64211 Donaciones de Capital a la Administración Central	7,293.61	0.00	38
643 Transferencias Corrientes	6,435,150,038.14	5,900,902,297.84	
6431 Transferencias Corrientes al Sector Público	5,933,889.00	4,989,021.00	
64312 Transferencias Corrientes a Instituciones Descentralizadas	5,933,889.00	4,989,021.00	39
6432 Transferencias Corrientes al Sector Externo	228,456.19	526,541.55	
64321 Transferencias a Organismos Internacionales	228,456.19	526,541.55	40
6433 Transferencias Corrientes al Sector Privado	6,428,987,692.95	5,895,386,735.29	
64331 Transferencias Corrientes para Prestaciones de la Seguridad Social	6,428,957,692.95	5,895,371,735.29	41
64333 Transferencias Corrientes para Prestaciones de Asistencia Social	30,000.00	15,000.00	42
Total Donaciones,Transferencias y Subsidios	6,435,157,331.75	5,900,902,297.84	
65 Otros Gastos			
651 Otros Gastos	105,736.72	0.00	



Republica de Honduras

INSTITUTO NACIONAL DE PREVISIÓN DEL MAGISTERIO
ESTADO DE RENDIMIENTO FINANCIERO
DEL 1 DE ENERO AL 31 DE DICIEMBRE 2022-2021
(Valores en Lempiras)

24/01/2023 08:55:50 a.m.
Gestión:2022
r_efc_eeff_001
Pagina 3 de 3

Cuenta Contable	Ejercicio Actual 31/12/2022	Ejercicio Anterior 31/12/2021	Nota
6511 Sentencias Judiciales	105,736.72	0.00	
65111 Sentencias Judiciales	105,736.72	0.00	43
Total Otros Gastos	105,736.72	0.00	
TOTAL GASTOS	7,169,257,055.60	6,408,541,185.43	
7 CUENTAS DE CIERRE			
71 Cuentas de Cierre			
711 Cuentas de Cierre	2,507,855,386.24	3,349,958,771.35	
7111 Resumen de Ingresos y Gastos	2,507,855,386.24	3,349,958,771.35	
71111 Resumen de Ingresos y Gastos	2,507,855,386.24	3,349,958,771.35	44
Total Cuentas de Cierre	2,507,855,386.24	3,349,958,771.35	
TOTAL CUENTAS DE CIERRE	2,507,855,386.24	3,349,958,771.35	

Lugar Tegucigalpa, M.D.C.

Fecha 27 de enero de 2023

CONTADOR INSTITUCIONAL

MAXIMA AUTORIDAD INSTITUCIONAL

COORDINADOR
PRESIDENTE
INSTITUTO
TECNICA DE
RENTAS Y PENSIONES

*INSTITUTO DE PREVISIÓN
MILITAR (IPM)*



Republica de Honduras

INSTITUTO DE PREVISIÓN MILITAR
ESTADO DE SITUACION FINANCIERA
AL 31 DE DICIEMBRE 2022
(Valores en Lempiras)

19/01/2023 08:41:36 a.m.
Gestión:2022
r_efc_eeff_001
Pagina 1 de 4

Cuenta Contable	Ejercicio Actual 31/12/2022	Ejercicio Anterior 31/12/2021	Nota
1 ACTIVO			
11 Activo Corriente			
111 Efectivo y Equivalentes	1,085,302,778.45	3,165,933,339.53	
1112 Bancos	1,085,302,778.45	3,165,933,339.53	
11122 Cuentas en Moneda Nacional	769,259,781.38	2,556,206,622.17	1
11123 Cuentas en Moneda Extranjera	316,042,997.07	609,726,717.36	2
112 Inversiones Financieras Corrientes	19,927,337,181.20	18,998,934,680.29	
1121 Títulos y Valores de Corto Plazo	0.00	2,912,960,338.04	
11211 Inversión en Bonos	0.00	2,912,960,338.04	3
1122 Otras Inversiones de Corto Plazo	13,735,039,897.59	10,593,478,976.27	
11221 Otras Inversiones de Corto Plazo	13,735,039,897.59	10,593,478,976.27	4
1123 Préstamos al Sector Privado de Corto Plazo	6,192,297,283.61	5,492,495,365.98	
11231 Préstamos al Sector Privado de Corto Plazo	6,192,297,283.61	5,492,495,365.98	5
113 Cuentas a Cobrar Corrientes	515,238,290.24	785,374,870.22	
1131 Cuentas a Cobrar Corrientes	287,980,936.58	235,678,561.12	
11312 Intereses por Cobrar	225,122,571.18	174,355,682.03	6
11316 Cuentas por Cobrar Corrientes	62,858,365.40	61,322,879.09	7
1132 Transferencias y otras cuentas por Cobrar	83,293,510.11	59,817,256.48	
11321 Transferencias por Cobrar	83,293,510.11	59,817,256.48	8
1133 Documentos y Efectos por Cobrar	96,735,486.25	55,376,713.25	
11331 Documentos y Efectos por Cobrar	96,735,486.25	55,376,713.25	9
1134 Aportaciones y Cotizaciones por Cobrar a Instituciones de Seguridad Social	28,781,236.41	409,583,376.96	
11341 Aportaciones y Cotizaciones por Cobrar al Gobierno Central	27,748,915.78	408,606,111.62	10
11342 Aportaciones y Cotizaciones por Cobrar a Instituciones Descentralizadas	244,793.42	22,288.60	11
11344 Aportaciones y Cotizaciones por Cobrar a Empresa Públicas	787,527.21	954,976.74	12
1136 Otros Anticipos	17,961,461.25	24,440,784.97	
11361 Anticipos a Proveedores y Contratistas	5,662,962.35	7,353,453.44	13
11367 Otros Anticipos	12,298,498.90	16,828,832.57	14
11369 Anticipos para Gastos de Viaje	0.00	258,498.96	15
1138 Garantías	485,659.64	478,177.44	
11381 Garantías por Alquileres	39,482.20	32,000.00	16
11382 Garantías Varias	446,177.44	446,177.44	
115 Inventarios	40,428,767.60	48,057,401.89	
1151 Bienes Inventariables	40,428,767.60	48,057,401.89	
11512 Materiales y Suministros	1,237,389.80	931,695.29	17
11515 Inventario de Terrenos	39,191,377.80	39,191,377.80	
11516 Inventario de Viviendas	0.00	7,934,328.80	18
116 Otros Activos Corrientes	65,457,214.09	54,839,312.51	
1161 Otros Activos Corrientes	65,457,214.09	54,839,312.51	
11611 Gastos Pagados por Adelantado	20,469,292.72	6,839,492.45	19
11614 Activos Eventuales	44,987,921.37	47,999,820.06	20
Total Activo Corriente	21,633,764,231.58	23,053,139,604.44	
12 Activo no Corriente			
121 Inversiones Financieras no Corrientes	14,116,081,318.53	9,281,423,825.30	
1211 Títulos y Valores a Largo Plazo	13,272,477,219.07	8,420,486,138.09	
12111 Inversión en Bonos	11,579,153,741.07	7,210,333,554.89	21
12112 Inversión en Acciones	1,693,323,478.00	1,210,152,583.20	22
1214 Préstamos al Sector Privado de Largo Plazo	785,822,472.22	803,156,059.97	
12141 Préstamos al Sector Privado de Largo Plazo	807,498,081.40	832,415,072.53	23
12143 Provisiones para Préstamos al Sector Privado	-21,675,609.18	-29,259,012.56	24



Republica de Honduras

INSTITUTO DE PREVISIÓN MILITAR

ESTADO DE SITUACION FINANCIERA

AL 31 DE DICIEMBRE 2022

(Valores en Lempiras)

19/01/2023 08:41:36 a.m.
Gestión:2022
r_efc_eeff_001
Pagina 2 de 4

Cuenta Contable	Ejercicio Actual 31/12/2022	Ejercicio Anterior 31/12/2021	Nota
1216 Cuentas a Cobrar a Largo Plazo	10,772,357.05	10,772,357.05	
12161 Cuentas a Cobrar a Largo Plazo	10,772,357.05	10,772,357.05	
1217 Documentos a Cobrar a Largo Plazo	47,009,270.19	47,009,270.19	
12171 Documentos a Cobrar a Largo Plazo	47,009,270.19	47,009,270.19	
123 Propiedad, Planta y Equipo No concesionada	54,057,516.22	54,332,235.15	
1232 Edificios	44,130,247.20	43,554,454.49	
12321 Edificios No Viviendas	87,207,305.48	84,127,149.44	25
12322 Depreciaciones Acumuladas de Edificios	-43,077,058.28	-40,572,694.95	26
1235 Instalaciones	9,927,269.02	10,777,780.66	
12351 Instalaciones	12,893,939.04	12,893,939.04	
12352 Depreciaciones Acumuladas de Instalaciones	-2,966,670.02	-2,116,158.38	27
124 Maquinaria y Equipo	67,783,450.42	63,837,259.25	
1241 Equipos de Oficina	25,887,038.97	23,168,331.94	
12411 Equipos de Oficina	68,284,270.66	59,798,871.41	28
12412 Depreciaciones Acumuladas de Equipo de Oficina	-42,397,231.69	-36,630,539.47	29
1242 Equipos Médicos y Sanitarios	110,792.09	70,898.10	
12421 Equipos Médicos y Sanitarios	519,923.87	440,948.11	30
12422 Depreciaciones Acumuladas de Equipo Médicos y Sanitarios	-409,131.78	-370,050.01	31
1244 Equipos de Transporte	8,820,864.69	10,563,049.69	
12441 Equipos de Transporte	25,619,001.25	25,619,001.25	
12442 Depreciaciones Acumuladas de Equipos de Transporte	-16,798,136.56	-15,055,951.56	32
1246 Equipos de Comunicaciones	2,652,630.65	350,296.88	
12461 Equipos de Comunicaciones	3,220,108.92	728,139.42	33
12462 Depreciaciones Acumuladas de Equipos de Comunicaciones	-567,478.27	-377,842.54	34
1247 Equipos de Informática	25,446,667.75	25,750,209.29	
12471 Equipos de Informática	53,246,065.30	47,398,094.87	35
12472 Depreciaciones Acumuladas de Equipos de Informática	-27,799,397.55	-21,647,885.58	36
1248 Equipo de Seguridad	4,865,456.27	3,934,473.35	
12481 Equipo de Seguridad	8,148,389.93	6,804,530.20	37
12482 Depreciaciones Acumuladas de Equipo de Seguridad	-3,282,933.66	-2,870,056.85	38
126 Otros Bienes	7,645.58	12,926.78	
1262 Libros, Revistas y Otros Coleccionables	7,645.58	12,926.78	
12621 Libros, Revistas y Otros Coleccionables	60,400.69	60,400.69	
12622 Depreciación Acumulada de Libros Revistas y Otros Coleccionables	-52,755.11	-47,473.91	39
128 Construcciones	34,317,816.09	28,893,194.28	
1281 Construcciones y Mejoras en Bienes de Dominio Privado	34,317,816.09	28,893,194.28	
12811 Construcciones y Mejoras en Bienes de Dominio Privado	34,317,816.09	28,893,194.28	40
129 Activos Inmateriales	40,414,987.69	47,484,790.44	
1291 Activos Intangibles	40,414,987.69	47,484,790.44	
12911 Activos Intangibles	77,093,229.91	77,093,229.91	
12912 Amortización Acumulada de Activos Intangibles	-36,678,242.22	-29,608,439.47	41
Total Activo no Corriente	14,312,662,734.53	9,475,984,231.20	
15 Propiedades de Inversión	522,422,156.49	529,321,151.97	
151 Propiedades de Inversión	522,422,156.49	529,321,151.97	
1511 Tierras y Terrenos	307,739,877.05	304,221,263.81	
15111 Tierras y Terrenos	307,739,877.05	304,221,263.81	42
1512 Edificios	214,682,279.44	225,099,888.16	
15121 Edificios No Viviendas	391,618,100.38	391,618,100.38	
15122 Depreciaciones Acumuladas de Edificios	-176,935,820.94	-166,518,212.22	43
Total Propiedades de Inversión	522,422,156.49	529,321,151.97	



Republica de Honduras

INSTITUTO DE PREVISIÓN MILITAR
ESTADO DE SITUACION FINANCIERA
AL 31 DE DICIEMBRE 2022
(Valores en Lempiras)

19/01/2023 08:41:36 a.m.
Gestión:2022
r_efc_eeff_001
Página 3 de 4

Cuenta Contable	Ejercicio Actual 31/12/2022	Ejercicio Anterior 31/12/2021	Nota
TOTAL ACTIVO	36,468,849,122.60	33,058,444,987.61	
2 PASIVO			
21 Pasivo Corriente			
211 Cuentas por Pagar	428,576,508.36	439,321,923.07	
2111 Cuentas por Pagar	25,165,986.10	36,694,761.88	
21111 Cuentas por Pagar Comerciales	19,628,483.86	31,052,580.30	44
21112 Cuentas por Pagar Contratistas	5,537,502.24	5,642,181.58	45
2112 Remuneraciones por Pagar	14,037,107.44	113,779,158.81	
21121 Sueldos y Salarios por Pagar	4,498,706.68	4,419,057.36	46
21122 Otros Servicios No Personales por Pagar	9,538,400.76	109,360,101.45	47
2113 Aportes y Retenciones por Pagar	228,278,845.89	184,301,286.03	
21132 Prestaciones Sociales por Pagar	151,466,420.40	118,847,743.44	48
21133 Beneficios y Compensaciones por Pagar	41,058,554.89	36,300,365.10	49
21134 Deducciones por Pagar	35,753,870.60	29,153,177.49	50
2114 Cargas Fiscales	13,339,261.88	5,357,605.29	
21141 Impuestos por Pagar	13,339,261.88	5,357,605.29	51
2118 Devoluciones por Pagar	8,689,156.66	7,520,483.71	
21182 Devolución de Garantías por Pagar	8,689,156.66	7,520,483.71	52
2119 Otras Cuentas por Pagar	139,066,150.39	91,668,627.35	
21196 Otras Cuentas por Pagar	139,066,150.39	91,668,627.35	53
213 Fondos de Terceros	75,615,671.82	65,865,671.82	
2131 Fondos de Terceros en Custodia y Garantía	75,615,671.82	65,865,671.82	
21311 Fondos de Terceros Recibidos en Custodia	75,615,671.82	65,865,671.82	54
217 Otros Pasivos Corrientes	275,546.67	606,803.03	
2171 Otros Pasivos Corrientes	275,546.67	606,803.03	
21711 Ingresos Cobrados por Adelantado	275,546.67	606,803.03	55
Total Pasivo Corriente	504,467,726.85	505,794,397.92	
22 Pasivo no Corriente			
223 Otros Pasivos no Corrientes	7,116,987,449.33	6,386,583,072.15	
2231 Otros Pasivos no Corrientes	7,116,987,449.33	6,386,583,072.15	
22312 Provisiones y Reservas Técnicas de Largo Plazo	7,116,987,449.33	6,386,583,072.15	56
Total Pasivo no Corriente	7,116,987,449.33	6,386,583,072.15	
23 Provisiones			
231 Provisiones para Pasivos	60,501,129.23	50,281,516.38	
2312 Provisiones por Garantías en Cumplimiento de Contratos	17,447,892.97	15,379,376.69	
23121 Provisiones por Incumplimiento de Contratos	17,447,892.97	15,379,376.69	57
2313 Provisiones por Beneficios de Empleados	43,053,236.26	34,902,139.69	
23131 Provisiones por Beneficios de Empleados	43,053,236.26	34,902,139.69	58
Total Provisiones	60,501,129.23	50,281,516.38	
TOTAL PASIVO	7,681,956,305.41	6,942,658,986.45	
3 PATRIMONIO			
31 Hacienda Pública			
312 Reservas	25,571,590,374.37	22,779,677,734.36	
3121 Reservas	25,571,590,374.37	22,779,677,734.36	
31211 Reservas	25,571,590,374.37	22,779,677,734.36	59
314 Resultados	3,215,302,442.82	3,336,108,266.80	
3142 Resultados del Ejercicio	3,215,302,442.82	3,336,108,266.80	
31421 Resultados del Ejercicio	3,215,302,442.82	3,336,108,266.80	60
TOTAL PATRIMONIO	28,786,892,817.19	26,115,786,001.16	



Republica de Honduras

INSTITUTO DE PREVISIÓN MILITAR
ESTADO DE SITUACIÓN FINANCIERA
AL 31 DE DICIEMBRE 2022
(Valores en Lempiras)

19/01/2023 08:41:36 a.m.
Gestión: 2022
r_efc_eeff_001
Página 4 de 4

Cuenta Contable	Ejercicio Actual 31/12/2022	Ejercicio Anterior 31/12/2021	Nota
TOTAL PASIVO Y PATRIMONIO			
	36,468,849,122.60	33,058,444,987.61	
<p>Lugar: Tegucigalpa, F.M., Fecha 25 de Enero de 2023</p> <div><p>INSTITUTO DE PREVISIÓN MILITAR DIVISION DE CONTABILIDAD Y PRESUPUESTO NELSON GUIFARRO ORTIZ CONTADOR</p></div> <div><p>INSTITUTO DE PREVISIÓN MILITAR GERENCIA ALFREDO FABRICIO ERAZO P. GERENTE</p></div>			



Republica de Honduras

INSTITUTO DE PREVISIÓN MILITAR
ESTADO DE RENDIMIENTO FINANCIERO
DEL 1 DE ENERO AL 31 DE DICIEMBRE 2022-2021
(Valores en Lempiras)

17/01/2023 08:56:20 a.m.
Gestión:2022
r_efc_eeff_001
Pagina 1 de 3

Cuenta Contable	Ejercicio Actual 31/12/2022	Ejercicio Anterior 31/12/2021	Nota
5 INGRESOS			
52 Ingresos no Tributarios			
522 Contribuciones a la Seguridad Social	2,321,001,687.35	2,167,050,998.06	
5222 Contribuciones del Sector Público al Sistema de Jubilaciones y Pensiones	2,321,001,687.35	2,167,050,998.06	
52221 Contribuciones Patronales	1,553,839,284.78	1,454,560,323.82	1
52222 Aportes Personales	767,162,402.57	712,490,674.24	2
Total Ingresos no Tributarios	2,321,001,687.35	2,167,050,998.06	
53 Ingresos de Operación			
532 Venta de Servicios	85,889,681.01	77,402,423.55	
5321 Venta de Servicios	85,889,681.01	77,402,423.55	
53211 Venta de Servicios	85,889,681.01	77,402,423.55	3
Total Ingresos de Operación	85,889,681.01	77,402,423.55	
54 Ingresos de No Operación			
541 Intereses	2,269,407,040.10	2,242,018,293.19	
5411 Intereses por Préstamos	1,016,674,727.67	965,722,389.23	
54111 Intereses por Préstamos	1,016,674,727.67	965,722,389.23	4
5412 Intereses por Depósitos	54,849,329.01	26,749,482.61	
54121 Intereses por Depósitos	54,849,329.01	26,749,482.61	5
5413 Intereses por Títulos y Valores	1,197,882,983.42	1,249,546,421.35	
54131 Intereses por Títulos y Valores	1,197,882,983.42	1,249,546,421.35	6
542 Alquileres	89,996,800.85	84,693,411.33	
5421 Alquileres	89,996,800.85	84,693,411.33	
54212 Otros Alquileres	89,996,800.85	84,693,411.33	7
Total Ingresos de No Operación	2,359,403,840.95	2,326,711,704.52	
56 Otros Ingresos			
561 Otros Ingresos	155,188,845.42	196,856,154.72	
5611 Ganancias	154,105,863.17	184,705,427.56	
56111 Ganancias en Venta de Activos	2,356,482.00	4,242,890.76	8
56114 Ganancias en Diferencias de Cambio	151,749,381.17	180,462,536.80	9
5612 Ingresos Varios	1,082,982.25	12,150,727.16	
56123 Otros Ingresos	1,082,982.25	12,150,727.16	10
Total Otros Ingresos	155,188,845.42	196,856,154.72	
57 Ingresos de Inversión			
571 Ingresos de Actividades de Inversión	517,501,007.28	609,163,362.59	
5711 Dividendos y Beneficios por Inversiones	513,314,056.12	598,369,747.26	
57111 Dividendos y Beneficios por Inversiones empresariales	513,314,056.12	598,369,747.26	11
5712 Venta de bienes	4,186,951.16	10,793,615.33	
57121 Venta de bienes	4,186,951.16	10,793,615.33	12
Total Ingresos de Inversión	517,501,007.28	609,163,362.59	
TOTAL INGRESOS	5,438,985,062.01	5,377,184,643.44	
6 GASTOS			
61 Gastos de Consumo			
611 Servicios Personales	1,958,593,290.31	1,752,587,363.46	
6111 Remuneraciones	1,958,593,290.31	1,752,587,363.46	
61111 Sueldos y Salarios	1,859,979,103.60	1,660,079,283.92	13
61112 Contribuciones Patronales	75,527,255.85	69,167,270.05	14
61113 Prestaciones Sociales	22,666,930.86	22,920,809.49	15
61115 Gastos de Representación	420,000.00	420,000.00	
612 Servicios no Personales	102,300,806.70	93,477,137.98	



Republica de Honduras

INSTITUTO DE PREVISIÓN MILITAR
ESTADO DE RENDIMIENTO FINANCIERO
DEL 1 DE ENERO AL 31 DE DICIEMBRE 2022-2021
(Valores en Lempiras)

17/01/2023 08:56:20 a.m.
Gestión:2022
r_efc_eeff_001
Pagina 2 de 3

Cuenta Contable	Ejercicio Actual 31/12/2022	Ejercicio Anterior 31/12/2021	Nota
6121 Servicios Básicos	15,006,698.10	12,238,260.54	
61211 Servicios Básicos	15,006,698.10	12,238,260.54	16
6122 Alquileres y Derechos	929,865.09	756,405.95	
61221 Alquileres y Derechos	929,865.09	756,405.95	17
6123 Mantenimiento y Reparación de Bienes	19,436,294.54	21,716,805.67	
61231 Mantenimiento y Reparación de Bienes	19,436,294.54	21,716,805.67	18
6124 Mantenimiento y Reparación de Maquinaria y Equipo	15,230,072.60	10,745,113.90	
61241 Mantenimiento y Reparación de Maquinaria y Equipo	15,230,072.60	10,745,113.90	19
6125 Servicios Técnicos y Profesionales	16,061,696.56	13,514,707.03	
61251 Servicios Técnicos y Profesionales	16,061,696.56	13,514,707.03	20
6126 Servicios Comerciales y Financieros	7,575,739.57	8,245,586.57	
61261 Servicios Comerciales y Financieros	7,575,739.57	8,245,586.57	21
6127 Pasajes, Viáticos y otros Gastos de Viaje	3,824,962.39	3,356,437.84	
61271 Pasajes, Viáticos y otros Gastos de Viaje	3,824,962.39	3,356,437.84	22
6128 Impuestos, Derechos, Tasas, Gastos Judiciales y Premios	353,713.61	297,862.91	
61282 Derechos y Tasas	353,713.61	297,862.91	23
6129 Otros Servicios no Personales	23,881,764.24	22,605,957.57	
61291 Otros Servicios no Personales	23,881,764.24	22,605,957.57	24
613 Materiales y Suministros	7,373,502.85	5,868,710.60	
6131 Materiales y Suministros	6,244,592.07	4,545,440.63	
61311 Productos Alimenticios, Agropecuarios y Forestales	2,203,876.42	1,279,357.85	25
61312 Textiles y Vestuarios	514,942.22	426,529.44	26
61313 Productos de Papel, Cartón e Impresos	888,521.80	991,573.44	27
61314 Productos de Cuero y Caucho	167,019.71	163,443.53	28
61315 Productos Químicos	2,470,231.92	1,684,536.37	29
6132 Materiales y Suministros Diversos	1,128,910.78	1,323,269.97	
61321 Elementos de Limpieza y Aseo Personal	197,012.92	221,708.73	30
61322 Útiles de Escritorio, Oficina y enseñanza	368,306.05	350,655.18	31
61325 Instrumental, Materiales y Suministros Médicos	238,943.34	598,332.30	32
61326 Repuestos y Accesorios	324,648.47	152,573.76	33
614 Costos de Producción y Ventas	3,449,799.47	4,206,392.55	
6141 Costos de Producción y Ventas	3,449,799.47	4,206,392.55	
61412 Costos de Ventas	3,449,799.47	4,206,392.55	34
615 Gasto por Depreciación, Amortización y Agotamiento de Activos No Concesionados	35,197,622.44	31,910,342.29	
6151 Gasto por Depreciación de la Propiedad	13,763,139.41	12,337,831.70	
61511 Gasto por Depreciación Edificios	12,912,627.77	11,796,155.26	35
61513 Gasto por Depreciación de Instalaciones	850,511.64	541,676.44	36
6152 Gasto por Depreciación Maquinaria y Equipo	14,359,399.08	12,790,946.98	
61521 Gasto por Depreciación Equipos de Oficina	5,824,107.80	5,278,753.71	37
61522 Gasto por Depreciación de Equipo Médicos y Sanitarios	39,081.77	73,603.65	38
61524 Gasto por Depreciación Equipos de Transporte	1,742,185.00	1,493,441.69	39
61526 Gasto por Depreciación Equipos de Comunicaciones	189,635.73	138,266.90	40
61527 Gasto por Depreciación Equipos de Informática	6,151,511.97	5,428,811.51	41
61528 Gasto por Depreciación Equipo de Seguridad	412,876.81	378,069.52	42
6154 Gasto por Depreciación de Otros Bienes	5,281.20	5,281.20	
61542 Gasto por Depreciación de Libros Revistas y Otros Coleccionables	5,281.20	5,281.20	
6156 Amortización Activos Inmateriales	7,069,802.75	6,776,282.41	
61561 Amortización Activos Intangibles	7,069,802.75	6,776,282.41	43
616 Deterioro	2,280,362.65	1,026,282.45	
6161 Deterioro de la Propiedad	2,280,362.65	1,026,282.45	
61611 Deterioro de Edificios	2,280,362.65	1,026,282.45	44



Republica de Honduras

INSTITUTO DE PREVISIÓN MILITAR
ESTADO DE RENDIMIENTO FINANCIERO
DEL 1 DE ENERO AL 31 DE DICIEMBRE 2022-2021
(Valores en Lempiras)

17/01/2023 08:56:20 a.m.
Gestión:2022
r_efc_eeff_001
Página 3 de 3

Cuenta Contable	Ejercicio Actual 31/12/2022	Ejercicio Anterior 31/12/2021	Nota
617 Pérdidas Contingenciales	110,719,933.10	148,588,043.17	
6171 Pérdidas	110,719,933.10	148,588,043.17	
61711 Deudores Incobrables	25,997,593.61	17,201,295.73	45
61715 Pérdidas en Diferencias de Cambio	81,402,991.19	128,146,532.04	46
61716 Pérdidas en Venta de Activos Fijos	3,319,348.30	3,240,215.40	47
Total Gastos de Consumo	2,219,915,317.52	2,037,664,272.50	
64 Donaciones, Transferencias y Subsidios			
643 Transferencias Corrientes	3,767,301.67	3,412,104.14	
6431 Transferencias Corrientes al Sector Público	3,368,452.00	3,018,266.00	
64312 Transferencias Corrientes a Instituciones Descentralizadas	3,326,102.00	2,999,016.00	48
64315 Transferencias Corrientes a Empresas Públicas Financieras	42,350.00	19,250.00	49
6432 Transferencias Corrientes al Sector Externo	398,849.67	393,838.14	
64321 Transferencias a Organismos Internacionales	398,849.67	393,838.14	50
Total Donaciones, Transferencias y Subsidios	3,767,301.67	3,412,104.14	
TOTAL GASTOS	2,223,682,619.19	2,041,076,376.64	
7 CUENTAS DE CIERRE			
71 Cuentas de Cierre			
711 Cuentas de Cierre	3,215,302,442.82	3,336,108,266.80	
7111 Resumen de Ingresos y Gastos	3,215,302,442.82	3,336,108,266.80	
71111 Resumen de Ingresos y Gastos	3,215,302,442.82	3,336,108,266.80	51
Total Cuentas de Cierre	3,215,302,442.82	3,336,108,266.80	
TOTAL CUENTAS DE CIERRE	3,215,302,442.82	3,336,108,266.80	

Lugar: Tegucigalpa, F.M., Fecha 25 de Enero de 2023

NELSON GUIFARRO ORTIZ
CONTADOR

ALFREDO FABRICIO ERAZO P.
GERENTE

*INSTITUTO DE PREVISIÓN DE
LOS EMPLEADOS DE LA
UNIVERSIDAD NACIONAL
AUTÓNOMA DE HONDURAS
(INPREUNAH)*



INS. DE PREV.SOC. DE LOS EMP.DE LA UNIV.NAL.AUT. DE HONDURAS
ESTADO DE SITUACION FINANCIERA

AL 31 DE DICIEMBRE 2022

(Valores en Lempiras)

31/01/2023 08:10:16 p.m.

Gestión:2022

r_etc_elf_001

Página 1 de 1

Republica de Honduras

Cuenta Contable	Ejercicio Actual 31/12/2022	Ejercicio Anterior 31/12/2021	Nota
1 ACTIVO			
11 Activo Corriente			
111 Efectivo y Equivalentes	41,843,242.79	162,622,897.07	
1112 Bancos	41,843,242.79	162,622,897.07	
11122 Cuentas en Moneda Nacional	30,880,427.52	147,714,662.23	1
11123 Cuentas en Moneda Extranjera	11,092,815.27	14,908,234.84	2
112 Inversiones Financieras Corrientes	854,388,993.78	582,287,304.61	
1122 Otras Inversiones de Corto Plazo	854,388,993.78	582,287,304.61	
11221 Otras Inversiones de Corto Plazo	854,388,993.78	582,287,304.61	3
113 Cuentas a Cobrar Corrientes	335,376,300.04	471,767,621.97	
1131 Cuentas a Cobrar Corrientes	87,112,917.70	67,825,667.05	
11316 Cuentas por Cobrar Corrientes	87,112,917.70	67,825,667.05	4
1133 Documentos y Efectos por Cobrar	105,588.65	88,474.88	
11331 Documentos y Efectos por Cobrar	105,588.65	88,474.88	
1134 Aportaciones y Cotizaciones por Cobrar a Instituciones de Seguridad Social	248,139,189.54	403,750,471.12	
11342 Aportaciones y Cotizaciones por Cobrar a Instituciones Descentralizadas	248,139,189.54	403,750,471.12	5
1136 Otros Anticipos	18,604.15	62,296.55	
11361 Anticipos a Proveedores y Contratistas	0.00	7,000.00	
11369 Anticipos para Gastos de Viaje	18,604.15	62,296.55	
1138 Garantías	0.00	33,512.07	
11382 Garantías Varias	0.00	33,512.07	
115 Inventarios	433,746.98	385,180.44	
1151 Bienes Inventariables	433,746.98	385,180.44	
11512 Materiales y Suministros	433,746.98	385,180.44	
116 Otros Activos Corrientes	3,269,120.57	2,840,972.77	
1162 Activos pendientes de Liquidar	3,269,120.57	2,840,972.77	
11622 Valores a Compensar	3,269,120.57	2,840,972.77	
Total Activo Corriente	1,235,411,404.14	1,219,903,976.86	
12 Activo no Corriente			
121 Inversiones Financieras no Corrientes	3,423,342,963.31	3,226,281,059.99	
1211 Títulos y Valores a Largo Plazo	1,864,404,560.00	1,603,308,000.00	
12111 Inversión en Bonos	1,864,404,560.00	1,603,308,000.00	6
1214 Préstamos al Sector Privado de Largo Plazo	1,110,377,564.30	1,116,309,287.81	
12141 Préstamos al Sector Privado de Largo Plazo	1,158,751,369.75	1,163,200,202.06	7
12143 Provisiones para Préstamos al Sector Privado	-48,373,805.45	-46,890,914.25	
1216 Cuentas a Cobrar a Largo Plazo	448,560,839.01	506,663,772.18	
12161 Cuentas a Cobrar a Largo Plazo	448,560,839.01	506,663,772.18	8
123 Propiedad, Planta y Equipo No concesionada	130,411,916.50	129,550,434.06	
1231 Tierras y Terrenos	127,574,291.24	126,534,099.23	
12311 Tierras y Terrenos	127,574,291.24	126,534,099.23	9
1232 Edificios	2,218,118.03	2,342,790.35	
12321 Edificios No Viviendas	5,345,958.55	5,345,958.55	
12322 Depreciaciones Acumuladas de Edificios	-3,127,840.52	-3,003,168.20	
1233 Viviendas para el Personal	604,895.37	664,687.93	
12331 Viviendas para el Personal	1,199,852.09	1,199,852.09	
12332 Depreciación Acumulada de Viviendas para el Personal	-595,156.72	-535,164.16	
1235 Instalaciones	14,811.86	18,856.55	
12351 Instalaciones	18,856.55	18,856.55	
12352 Depreciaciones Acumuladas de Instalaciones	-4,044.69	0.00	
124 Maquinaria y Equipo	19,215,444.11	17,445,337.06	
1241 Equipos de Oficina	941,313.29	827,649.61	
12411 Equipos de Oficina	2,571,984.93	2,291,773.40	
12412 Depreciaciones Acumuladas de Equipo de Oficina	-1,630,671.64	-1,464,123.79	
1244 Equipos de Transporte	18,190.26	18,190.26	
12441 Equipos de Transporte	1,819,026.00	1,819,026.00	
12442 Depreciaciones Acumuladas de Equipos de Transporte	-1,800,835.74	-1,800,835.74	
1247 Equipos de Informática	18,255,940.56	16,600,497.19	
12471 Equipos de Informática	21,920,384.80	19,718,600.51	10
12472 Depreciaciones Acumuladas de Equipos de Informática	-3,664,444.24	-3,118,103.32	
126 Otros Bienes	10,768.50	15,218.57	

1261	Equipo de Hogar / Alojamiento	10,768.50	15,218.57	
12611	Equipo de Hogar / Alojamiento	74,867.19	74,867.19	
12612	Depreciaciones Acumuladas de Equipo de Hogar / Alojamiento	-64,098.69	-59,648.62	
129	Activos Inmateriales	146,511.38	344,428.87	
1291	Activos Intangibles	146,511.38	344,428.87	
12911	Activos Intangibles	1,200,105.92	1,323,428.98	
12912	Amortización Acumulada de Activos Intangibles	-1,133,674.54	-978,997.11	
	Total Activo no Corriente	3,573,127,603.80	3,373,647,478.55	
15	Propiedades de Inversión	81,019,749.97	82,006,563.94	
151	Propiedades de Inversión	81,019,749.97	82,006,563.94	
1511	Tierras y Terrenos	81,019,749.97	82,006,563.94	
15111	Tierras y Terrenos	81,019,749.97	82,006,563.94	11
	Total Propiedades de Inversión	81,019,749.97	82,006,563.94	
	TOTAL ACTIVO	4,889,558,757.91	4,675,558,019.35	
2	PASIVO			
21	Pasivo Corriente	47,835,353.92	52,885,677.26	
211	Cuentas por Pagar	27,553,610.12	29,897,353.53	
2113	Aportes y Retenciones por Pagar	7,475,593.38	6,822,593.90	
21131	Contribuciones Patronales por Pagar	9,918,544.81	10,048,149.73	
21132	Prestaciones Sociales por Pagar	4,439,473.54	3,733,385.23	
21133	Beneficios y Compensaciones por Pagar	5,722,049.39	8,693,274.67	
21134	Contribuciones por Pagar	107,070.00	237,045.57	
2114	Cargas Fiscales	107,070.00	237,045.57	
21141	Impuestos por Pagar	20,174,673.80	22,751,278.16	
2119	Otras Cuentas por Pagar	20,174,673.80	22,751,278.16	12
21196	Otras Cuentas por Pagar	20,174,673.80	22,751,278.16	
	Total Pasivo Corriente	47,835,353.92	52,885,677.26	
22	Pasivo no Corriente	2,648,285,975.38	2,640,398,821.66	
223	Otros Pasivos no Corrientes	2,648,285,975.38	2,640,398,821.66	
2231	Otros Pasivos no Corrientes	4,812,742.07	4,777,668.17	
22311	Ingresos Cobrados por Adelantado de Largo Plazo	2,543,473,233.31	2,635,621,153.49	13
22312	Previsiones y Reservas Técnicas de Largo Plazo	2,543,473,233.31	2,635,621,153.49	
	Total Pasivo no Corriente	2,648,285,975.38	2,640,398,821.66	
	TOTAL PASIVO	2,696,121,329.30	2,693,284,498.92	
3	PATRIMONIO			
31	Hacienda Pública	292,008,439.16	292,008,439.16	
312	Reservas	292,008,439.16	292,008,439.16	
3121	Reservas	292,008,439.16	292,008,439.16	
31211	Reservas	292,008,439.16	292,008,439.16	
313	Revalúos	36,569,574.72	36,569,574.72	
3131	Revalúos	36,569,574.72	36,569,574.72	
31311	Revalúos	36,569,574.72	36,569,574.72	
314	Resultados	1,864,859,414.73	1,653,695,806.55	
3141	Resultados Acumulados de Ejercicios Anteriores	1,654,198,379.94	1,377,730,320.82	
31411	Resultados Acumulados de Ejercicios Anteriores	1,654,198,379.94	1,377,730,320.82	14
3142	Resultados del Ejercicio	210,661,034.79	275,965,185.73	
31421	Resultados del Ejercicio	210,661,034.79	275,965,185.73	15
	TOTAL PATRIMONIO	2,193,437,428.61	1,982,273,520.43	
	TOTAL PASIVO Y PATRIMONIO	4,889,558,757.91	4,675,558,019.35	

Lugar: Tegucigalpa, M.D.C. Fecha: 30 de Enero 2023.



CONTADOR INSTITUCIONAL



Firmado
digitalmente por
RAUL EDGARDO
ESTRADA GOUGH

MAXIMA AUTORIDAD INSTITUCIONAL

**INS. DE PREV.SOC. DE LOS EMP.DE LA UNIV.NAL.AUT. DE HONDURAS****ESTADO DE RENDIMIENTO FINANCIERO****DEL 1 DE ENERO AL 31 DE DICIEMBRE 2022-2021**

(Valores en Lempiras)

Republica de Honduras

31/01/2023 08:12:47 p.m.

Gestión:2022

r_ejc_ejefi_001

Página 1 de 1

Cuenta Contable	Ejercicio Actual 31/12/2022	Ejercicio Anterior 31/12/2021	Nota
5 INGRESOS			
52 Ingresos no Tributarios			
522 Contribuciones a la Seguridad Social	817,089,984.20	765,909,067.70	
5224 Contribuciones del Sector Publico al Sistema de Seguridad Social	817,089,984.20	765,909,067.70	
52241 Contribuciones Patronales	524,368,044.58	492,368,359.57	1
52242 Aportes Personales	292,721,939.62	273,540,708.13	2
Total Ingresos no Tributarios	817,089,984.20	765,909,067.70	
53 Ingresos de Operación			
532 Venta de Servicios	5,509,356.95	5,862,152.77	
5321 Venta de Servicios	5,509,356.95	5,862,152.77	
53211 Venta de Servicios	5,509,356.95	5,862,152.77	
Total Ingresos de Operación	5,509,356.95	5,862,152.77	
54 Ingresos de No Operación			
541 Intereses	351,215,973.96	344,047,847.41	
5411 Intereses por Préstamos	172,853,887.12	172,231,566.96	
54111 Intereses por Préstamos	172,853,887.12	172,231,566.96	
5412 Intereses por Depósitos	2,724,783.91	4,031,728.46	
54121 Intereses por Depósitos	2,724,783.91	4,031,728.46	3
5413 Intereses por Títulos y Valores	175,637,302.93	167,784,551.99	
54131 Intereses por Títulos y Valores	175,637,302.93	167,784,551.99	4
Total Ingresos de No Operación	351,215,973.96	344,047,847.41	
56 Otros Ingresos			
561 Otros Ingresos	53,766,037.50	66,713,652.19	
5611 Ganancias	3,625,169.13	3,096,033.72	
56111 Ganancias en Venta de Activos	1,461,193.23	0.00	
56114 Ganancias en Diferencias de Cambio	2,163,975.90	3,096,033.72	
5612 Ingresos Varios	50,140,868.37	63,617,618.47	
56123 Otros Ingresos	50,140,868.37	63,617,618.47	5
Total Otros Ingresos	53,766,037.50	66,713,652.19	
TOTAL INGRESOS	1,227,581,362.61	1,182,532,720.07	
6 GASTOS			
61 Gastos de Consumo			
611 Servicios Personales	25,539,756.18	22,669,101.54	
6111 Remuneraciones	25,539,756.18	22,669,101.54	
61111 Sueldos y Salarios	18,406,796.70	16,110,088.06	6
61112 Contribuciones Patronales	2,837,840.50	2,507,545.15	
61113 Prestaciones Sociales	4,295,118.98	4,051,468.33	
612 Servicios no Personales	6,121,555.21	5,864,834.65	
6121 Servicios Básicos	554,487.71	482,575.30	
61211 Servicios Básicos	554,487.71	482,575.30	
6122 Alquileres y Derechos	208,349.89	89,921.25	
61221 Alquileres y Derechos	208,349.89	89,921.25	
6123 Mantenimiento y Reparación de Bienes	392,838.03	317,218.01	
61231 Mantenimiento y Reparación de Bienes	392,838.03	317,218.01	
6124 Mantenimiento y Reparación de Maquinaria y Equipo	86,925.24	89,568.07	
61241 Mantenimiento y Reparación de Maquinaria y Equipo	86,925.24	89,568.07	
6125 Servicios Técnicos y Profesionales	2,049,741.52	2,037,320.03	
61251 Servicios Técnicos y Profesionales	2,049,741.52	2,037,320.03	
6126 Servicios Comerciales y Financieros	2,182,356.36	2,108,661.63	
61261 Servicios Comerciales y Financieros	2,182,356.36	2,108,661.63	
6127 Pasajes, Viáticos y otros Gastos de Viaje	392,791.60	263,840.71	
61271 Pasajes, Viáticos y otros Gastos de Viaje	392,791.60	263,840.71	
6128 Impuestos, Derechos, Tasas, Gastos Judiciales y Premios	154,064.86	475,731.55	
61282 Derechos y Tasas	154,064.86	75,331.55	
61283 Vultas y Recargos	0.00	400,400.00	
613 Materiales y Suministros	758,998.92	503,668.93	
6131 Materiales y Suministros	482,319.31	249,032.20	
61311 Productos Alimenticios, Agropecuarios y Forestales	257,364.23	11,125.79	
61313 Productos de Papel, Cartón e Impresos	148,861.36	112,955.85	
61315 Productos Químicos	76,083.72	58,949.55	

6132	Materiales y Suministros Diversos	276,679.61		254,636.73	
61321	Elementos de Limpieza y Aseo Personal	276,679.61		254,636.73	
615	Gasto por Depreciación, Amortización y Agotamiento de Activos No Corrientes		1,102,218.25		1,029,478.52
6151	Gasto por Depreciación de la Propiedad	188,398.44		184,664.88	
61511	Gasto por Depreciación Edificios	124,672.32		124,672.32	
61512	Gasto por Depreciación Viviendas para el Personal	59,992.56		59,992.56	
61513	Gasto por Depreciación de Instalaciones	3,733.56		0.00	
6152	Gasto por Depreciación Maquinaria y Equipo	705,251.99		697,282.29	
61521	Gasto por Depreciación Equipos de Oficina	158,911.07		218,464.67	
61527	Gasto por Depreciación Equipos de Informática	546,340.92		478,817.62	
6154	Gasto por Depreciación de Otros Bienes	4,450.07		3,880.70	
61541	Gasto por Depreciación de Equipos de Hogar y Alojamiento	4,450.07		3,880.70	
6158	Amortización Activos Inmateriales	204,117.75		143,650.65	
61581	Amortización Activos Intangibles	204,117.75		143,650.65	
617	Pérdidas Contingenciales		2,621,926.96		3,661,646.97
6171	Pérdidas	2,621,926.96		3,661,646.97	
61711	Deudores Incobrables	1,556,858.45		1,854,331.52	
61716	Pérdidas en Diferencias de Cambio	1,065,068.51		1,807,315.45	7
619	Baja de Activos		0.00		33,044.02
6191	Baja de Activos	0.00		33,044.02	
61911	Baja de Activos Fija	0.00		33,044.02	
	Total Gastos de Consumo		36,144,465.62		33,761,774.63
64	Donaciones, Transferencias y Subsidios				
643	Transferencias Corrientes		980,489,457.29		872,787,599.30
6431	Transferencias Corrientes al Sector Público	467,555.00		439,392.00	
64312	Transferencias Corrientes a Instituciones Descentralizadas	467,555.00		439,392.00	
6432	Transferencias Corrientes al Sector Externo	90,000.00		297,939.11	
64321	Transferencias a Organismos Internacionales	90,000.00		297,939.11	
6433	Transferencias Corrientes al Sector Privado	979,931,901.29		872,050,288.19	
64331	Transferencias Corrientes para Prestaciones de la Seguridad Social	979,931,901.29		872,050,288.19	8
	Total Donaciones, Transferencias y Subsidios		980,489,457.29		872,787,599.30
65	Otros Gastos				
651	Otros Gastos		286,405.01		18,160.41
6513	Otros Gastos Corrientes	286,405.01		18,160.41	
65131	Gastos Corrientes de Otras Instituciones del Gobierno Central	286,405.01		18,160.41	
	Total Otros Gastos		286,405.01		18,160.41
	TOTAL GASTOS		1,016,920,317.82		906,567,534.34
7	CUENTAS DE CIERRE				
71	Cuentas de Cierre				
711	Cuentas de Cierre		210,661,034.79		275,965,185.73
7111	Resumen de Ingresos y Gastos	210,661,034.79		275,965,185.73	
71111	Resumen de Ingresos y Gastos	210,661,034.79		275,965,185.73	
	Total Cuentas de Cierre		210,661,034.79		275,965,185.73
	TOTAL CUENTAS DE CIERRE		210,661,034.79		275,965,185.73

Lugar: Tegucigalpa, M.D.C. Fecha: 30 de Enero 2023.



CONTADOR INSTITUCIONAL



Firmado digitalmente por
RAUL EDGARDO
ESTRADA GOUGH

MAXIMA AUTORIDAD INSTITUCIONAL

CAPÍTULO IX.
ESTADOS FINANCIEROS
CONSOLIDADOS DE
EMPRESAS PÚBLICAS
FINANCIERAS NO BANCARIAS

ESTADO DE SITUACIÓN FINANCIERA

ESTADO DE SITUACIÓN FINANCIERA CONSOLIDADO
EMPRESAS PÚBLICAS FINANCIERAS NO BANCARIAS
AL 31 DE DICIEMBRE DEL 2022
(Valores en lempiras)

Cta.	Descripción	CNBS	TOTAL CONSOLIDADO
1	ACTIVO		
11	Activo Corriente		
111	Efectivo y Equivalentes	626,185,015.74	626,185,015.74
1112	Bancos	626,185,015.74	626,185,015.74
112	Inversiones Financieras Corrientes	86,648.39	86,648.39
1123	Prestamos al Sector Privado de Corto Plazo	86,648.39	86,648.39
113	Cuentas a Cobrar Corrientes	855,143.45	855,143.45
1131	Cuentas a Cobrar Corrientes	1,705.97	1,705.97
1132	Transferencias y Otras Cuentas por Cobrar	318,796.00	318,796.00
1138	Garantías	534,641.48	534,641.48
115	Inventarios	9,966,635.67	9,966,635.67
1151	Bienes Inventariables	9,966,635.67	9,966,635.67
116	Otros Activos Corrientes	3,884,400.55	3,884,400.55
1161	Otros Activos Corrientes	3,884,400.55	3,884,400.55
3	TOTAL DEL ACTIVO CORRIENTE	640,977,843.80	640,977,843.80
12	Activo no Corriente		
124	Maquinaria y Equipo	21,486,455.15	21,486,455.15
1241	Equipos de Oficina	3,549,987.95	3,549,987.95
1242	Equipos Médicos y Sanitarios	280.58	280.58
1244	Equipos de Transporte	3,044,619.38	3,044,619.38
1246	Equipos de Comunicaciones	1,961,199.64	1,961,199.64
1247	Equipos de Informática	12,926,274.50	12,926,274.50
1248	Equipo de Seguridad	4,093.10	4,093.10
126	Otros Bienes	6,539,441.93	6,539,441.93
1261	Equipo de Hogar /Alojamiento	327,690.18	327,690.18
1262	Libros, Revistas y Otros Coleccionables	237,654.67	237,654.67
1264	Bienes por Adquirir	5,973,727.35	5,973,727.35
1265	Herramientas Mayores	369.73	369.73

Cta.	Descripción	CNBS	TOTAL CONSOLIDADO
13	Activos en Concesión		
131	Propiedad, Planta y Equipo en Concesión	38,062,355.50	38,062,355.50
1311	Tierras y Terrenos en Concesión	38,062,355.50	38,062,355.50
137	Construcciones en Concesión	117,298,568.53	117,298,568.53
1371	Construcciones en Concesión	117,298,568.53	117,298,568.53
14	Bienes por Depreciar		
15	Propiedades de Inversión		
	TOTAL DEL ACTIVO NO CORRIENTE	183,386,821.11	183,386,821.11
16	TOTAL DEL ACTIVO	824,364,664.91	824,364,664.91
2	PASIVO		
21	PASIVO CORRIENTE		
211	Cuentas por Pagar	36,277,757.91	36,277,757.91
2113	Aportes y Retenciones por Pagar	12,924,004.12	12,924,004.12
2119	Otras Cuentas por Pagar	23,353,753.79	23,353,753.79
217	Otros Pasivos Corrientes	117,833,449.64	117,833,449.64
2171	Otros Pasivos Corrientes	117,833,449.64	117,833,449.64
18	TOTAL DEL PASIVO CORRIENTE	154,111,207.55	154,111,207.55
22	Pasivo no Corriente		
23	Provisiones		
231	Provisiones para Pasivos	129,118,194.59	129,118,194.59
2311	Provisiones para Demandas Legales	129,118,194.59	129,118,194.59
	TOTAL DEL PASIVO NO CORRIENTE	129,118,194.59	129,118,194.59
18	TOTAL PASIVO	283,229,402.14	283,229,402.14
3	PATRIMONIO		
31	Hacienda Pública		
311	Capital	61,140,318.10	61,140,318.10
3111	Capital	61,140,318.10	61,140,318.10
312	Reservas	237,015,439.75	237,015,439.75
3121	Reservas	237,015,439.75	237,015,439.75

Cta.	Descripción	CNBS	TOTAL CONSOLIDADO
314	Resultados	242,979,504.92	242,979,504.92
3141	Resultados acumulados de ejercicios anteriores	11,933,360.63	11,933,360.63
3142	Resultados del ejercicio	231,046,144.29	231,046,144.29
	TOTAL PATRIMONIO	541,135,262.77	541,135,262.77
T10	TOTAL DEL PASIVO Y PATRIMONIO	824,364,664.91	824,364,664.91



GILMA LIZZETH ISCOA LICONA
 Contadora General de la República

ESTADO DE RENDIMIENTO FINANCIERO

ESTADO DE RENDIMIENTO FINANCIERO CONSOLIDADO
EMPRESAS PÚBLICAS FINANCIERAS NO BANCARIAS
DEL 01 DE ENERO AL 31 DE DICIEMBRE DEL 2022
(Valores en lempiras)

Cta.	Descripción	CNBS	TOTAL CONSOLIDADO
5	INGRESOS		
54	Ingresos de No Operación	2,337,563.86	2,337,563.86
541	Intereses	2,337,563.86	2,337,563.86
5411	Intereses por Préstamos	102.86	102.86
5413	Intereses por Títulos y Valores	2,337,461.00	2,337,461.00
55	Donaciones y Transferencias	873,848,824.98	873,848,824.98
552	Donaciones de Capital	17,793.98	17,793.98
5522	Donaciones de Capital Recibidas del Sector Externo	17,793.98	17,793.98
553	Transferencias Corrientes	873,831,031.00	873,831,031.00
5531	Transferencias Corrientes del Sector Público	129,824,578.00	129,824,578.00
5533	Transferencias Corrientes del Sector Privado	744,006,453.00	744,006,453.00
56	Otros Ingresos	690,847.94	690,847.94
561	Otros Ingresos	690,847.94	690,847.94
5611	Ganancias	2,672.07	2,672.07
5612	Ingresos Varios	688,175.87	688,175.87
	TOTAL DE INGRESOS CORRIENTES	876,877,236.78	876,877,236.78
6	GASTOS		
61	Gastos de Consumo	639,005,818.27	639,005,818.27
611	Servicios Personales	543,237,426.46	543,237,426.46
6111	Remuneraciones	543,237,426.46	543,237,426.46
612	Servicios no Personales	84,937,909.45	84,937,909.45
6121	Servicios Básicos	4,523,905.22	4,523,905.22
6122	Alquileres y Derechos	36,586,198.25	36,586,198.25
6123	Mantenimiento y Reparación de Bienes	4,927,107.65	4,927,107.65
6124	Mantenimiento y Reparación de Maquinaria y Equipo	722,691.01	722,691.01
6125	Servicios Técnicos y Profesionales	3,400,159.42	3,400,159.42
6126	Servicios Comerciales y Financieros	21,865,744.32	21,865,744.32
6127	Pasajes, Viáticos y otros Gastos de Viaje	5,749,910.26	5,749,910.26
6128	Impuestos, Derechos, Tasas y Gastos Judiciales	144,872.16	144,872.16

Cta.	Descripción	CNBS	TOTAL CONSOLIDADO
6129	Otros Servicios no Personales	7,017,321.16	7,017,321.16
613	Materiales y Suministros	2,764,228.58	2,764,228.58
6131	Materiales y Suministros	1,572,662.54	1,572,662.54
6132	Materiales y Suministros Diversos	1,191,566.04	1,191,566.04
615	Gastos por Depreciación, Amortización y Agotamiento de Activos No Concesionados	7,979,629.35	7,979,629.35
6152	Gastos por Depreciación Maquinaria y Equipo	7,931,158.69	7,931,158.69
6154	Gasto por Depreciación de Otros Bienes	48,470.66	48,470.66
616	Deterioros	85,902.36	85,902.36
6162	Deterioro Maquinaria y Equipo	85,902.36	85,902.36
617	Pérdidas Contingenciales	722.07	722.07
6171	Pérdidas	722.07	722.07
64	Donaciones, Transferencias y Subsidios	6,825,274.22	6,825,274.22
641	Donaciones Corrientes	4,262,283.13	4,262,283.13
6412	Donaciones Corrientes al Sector Externo	3,740,493.61	3,740,493.61
6413	Donaciones Corrientes al Sector Privado	521,789.52	521,789.52
643	Transferencias Corrientes	2,562,991.09	2,562,991.09
6431	Transferencias Corrientes al Sector Público	2,562,991.09	2,562,991.09
	TOTAL DE GASTOS CORRIENTES	645,831,092.49	645,831,092.49
71	Cuentas de Cierre		
711	RESUMEN DE INGRESOS Y GASTOS	231,046,144.29	231,046,144.29



GILMA LIZZETH ISCOA LICONA
Contadora General de la República

*COMISIÓN NACIONAL DE
BANCOS Y SEGUROS (CNBS)*



COMISIÓN NACIONAL DE BANCOS Y SEGUROS
ESTADO DE SITUACION FINANCIERA
AL 31 DE DICIEMBRE 2022
(Valores en Lempiras)

Republica de Honduras

25/01/2023 09:26:23 a.m.
Gestión:2022
r_efc_eeff_001
Página 1 de 1

Cuenta Contable	Ejercicio Actual 31/12/2022	Ejercicio Anterior 31/12/2021	Nota
1 ACTIVO			
11 Activo Corriente			
111 Efectivo y Equivalentes	626,185,015.74	397,985,762.09	
1112 Bancos	626,185,015.74	397,985,762.09	
11122 Cuentas en Moneda Nacional	626,185,015.74	397,985,762.09	1
11123 Cuentas en Moneda Extranjera	24,106.76	12,873.63	2
112 Inversiones Financieras Corrientes	86,648.39	271,763.15	
1123 Préstamos al Sector Privado de Corto Plazo	86,648.39	271,763.15	
11231 Préstamos al Sector Privado de Corto Plazo	86,648.39	271,763.15	3
113 Cuentas a Cobrar Corrientes	855,143.45	743,921.08	
1131 Cuentas a Cobrar Corrientes	1,705.97	111,296.11	
11316 Cuentas por Cobrar Corrientes	1,705.97	111,296.11	4
1132 Transferencias y otras cuentas por Cobrar	318,796.00	97,983.49	
11321 Transferencias por Cobrar	318,796.00	43,743.00	5
11322 Cuentas por Cobrar Ejercicios Anteriores	0.00	54,240.49	6
1138 Garantías	534,641.48	534,641.48	
11381 Garantías por Alquileres	534,641.48	534,641.48	
11382 Garantías Varias	100.00	100.00	
115 Inventarios	9,966,635.67	10,641,084.60	
1151 Bienes Inventariables	9,966,635.67	10,641,084.60	
11512 Materiales y Suministros	9,966,635.67	10,641,084.60	7
116 Otros Activos Corrientes	3,884,400.55	5,956,764.87	
1161 Otros Activos Corrientes	3,884,400.55	5,956,764.87	
11611 Gastos Pagados por Adelantado	3,884,400.55	5,956,764.87	8
Total Activo Corriente	640,977,843.80	415,599,295.79	
12 Activo no Corriente			
123 Propiedad, Planta y Equipo No concesionada	0.00	38,062,355.50	
1231 Tierras y Terrenos	0.00	38,062,355.50	
12311 Tierras y Terrenos	0.00	38,062,355.50	9
124 Maquinaria y Equipo	21,486,455.15	26,507,238.74	
1241 Equipos de Oficina	3,549,987.95	3,526,435.30	
12411 Equipos de Oficina	19,299,158.13	19,236,827.38	10
12412 Depreciaciones Acumuladas de Equipo de Oficina	-15,749,170.18	-15,710,392.08	11
1242 Equipos Médicos y Sanitarios	280.58	365.69	
12421 Equipos Médicos y Sanitarios	280.58	365.69	12
12422 Depreciaciones Acumuladas de Equipo Médicos y Sanitarios	-27,775.45	-36,199.79	13
1244 Equipos de Transporte	3,044,619.38	4,000,299.62	
12441 Equipos de Transporte	7,185,188.97	7,185,188.97	14
12442 Depreciaciones Acumuladas de Equipos de Transporte	-4,140,569.59	-3,184,889.35	15
1246 Equipos de Comunicaciones	1,961,199.64	2,939,437.20	
12461 Equipos de Comunicaciones	8,413,019.67	8,291,063.17	16
12462 Depreciaciones Acumuladas de Equipos de Comunicaciones	-6,451,820.03	-5,351,625.97	17
1247 Equipos de Informática	12,926,274.50	16,036,607.83	



COMISIÓN NACIONAL DE BANCOS Y SEGUROS
ESTADO DE SITUACION FINANCIERA

AL 31 DE DICIEMBRE 2022

(Valores en Lempiras)

25/01/2023 09:26:23 a.m.

Gestión:2022

r_etc_eeff_001

Página 1 de 1

Republica de Honduras

Cuenta Contable	Ejercicio Actual 31/12/2022	Ejercicio Anterior 31/12/2021	Nota
12471 Equipos de Informática	76,019,597.18	76,896,126.68	18
12472 Depreciaciones Acumuladas de Equipos de Informática	-63,093,322.68	-62,859,518.85	19
1248 Equipo de Seguridad	4,093.10	4,093.10	
12481 Equipo de Seguridad	409,308.76	409,308.76	20
12482 Depreciaciones Acumuladas de Equipo de Seguridad	-405,215.66	-405,215.66	
126 Otros Bienes	6,539,441.93	2,377,488.70	
1261 Equipo de Hogar /Alojamiento	327,690.18	221,171.42	
12611 Equipo de Hogar /Alojamiento	737,587.14	595,766.93	21
12612 Depreciaciones Acumuladas de Equipo de Hogar /Alojamiento	-409,896.96	-374,595.51	22
1262 Libros, Revistas y Otros Coleccionables	237,654.67	237,654.67	
12621 Libros, Revistas y Otros Coleccionables	237,654.67	237,654.67	
1264 Bienes por Adquirir	5,973,727.35	1,912,427.50	
12641 Bienes por Adquirir	5,973,727.35	1,912,427.50	23
1265 Herramientas Mayores	369.73	6,235.11	
12651 Herramientas Mayores	36,972.65	36,972.65	
12652 Depreciaciones Acumuladas de Herramientas Mayores	-36,602.92	-30,737.54	24
Total Activo no Corriente	28,025,897.08	66,947,082.94	
13 Activos en Concesión			
131 Propiedad, Planta y Equipo en Concesión	38,062,355.50	0.00	
1311 Tierras y Terrenos en Concesión	38,062,355.50	0.00	
13111 Tierras y Terrenos en Concesión	38,062,355.50	0.00	25
137 Construcciones en Concesión	117,298,568.53	0.00	
1371 Construcciones en Concesión	117,298,568.53	0.00	
13711 Construcción de Edificios en Concesión	117,298,568.53	0.00	26
Total Activos en Concesión	155,360,924.03	0.00	
TOTAL ACTIVO	824,364,664.91	482,546,378.73	
2 PASIVO			
21 Pasivo Corriente			
211 Cuentas por Pagar	36,277,757.91	26,579,604.07	
2113 Aportes y Retenciones por Pagar	12,924,004.12	11,827,060.44	
21131 Contribuciones Patronales por Pagar	3,383,427.97	3,399,996.67	27
21132 Prestaciones Sociales por Pagar	1,960,430.23	566,773.74	28
21134 Deducciones por Pagar	7,580,145.92	7,860,290.03	29
2119 Otras Cuentas por Pagar	23,353,753.79	14,752,543.63	
21196 Otras Cuentas por Pagar	23,353,753.79	14,752,543.63	30
213 Fondos de Terceros	0.00	2,325.00	
2131 Fondos de Terceros en Custodia y Garantía	0.00	2,325.00	
21314 Embargos Judiciales en Custodia	0.00	2,325.00	31
217 Otros Pasivos Corrientes	117,833,449.64	282,756.73	
2171 Otros Pasivos Corrientes	117,833,449.64	282,756.73	
21715 Previsiones y Cantidades Pendientes de Aplicación	117,833,449.64	282,756.73	32
Total Pasivo Corriente	154,111,207.55	26,864,685.80	





COMISIÓN NACIONAL DE BANCOS Y SEGUROS
ESTADO DE SITUACION FINANCIERA
AL 31 DE DICIEMBRE 2022
(Valores en Lempiras)



Republica de Honduras


25/01/2023 09:26:23 a.m.
Gestión: 2022
r_elc_eeff_001
Página 1 de 1

Cuenta Contable		Ejercicio Actual 31/12/2022	Ejercicio Anterior 31/12/2021	Nota
23	Provisiones			
231	Provisiones para Pasivos	129,118,194.59	49,255,761.59	
2311	Provisiones para Demandas Legales	129,118,194.59	49,255,761.59	
23111	Provisiones para Demandas Laborales	129,118,194.59	49,255,761.59	33
	Total Provisiones	129,118,194.59	49,255,761.59	
	TOTAL PASIVO	283,229,402.14	76,120,447.39	
3	PATRIMONIO			
31	Hacienda Pública			
311	Capital	61,140,318.10	63,927,877.43	
3111	Capital	61,140,318.10	63,927,877.43	
31111	Capital	61,140,318.10	63,927,877.43	34
312	Reservas	237,015,439.75	155,017,539.20	
3121	Reservas	237,015,439.75	155,017,539.20	
31211	Reservas	237,015,439.75	155,017,539.20	35
314	Resultados	242,979,504.92	187,480,514.71	
3141	Resultados Acumulados de Ejercicios Anteriores	11,933,360.63	11,041,537.58	
31411	Resultados Acumulados de Ejercicios Anteriores	11,933,360.63	11,041,537.58	36
3142	Resultados del Ejercicio	231,046,144.29	176,438,977.13	
31421	Resultados del Ejercicio	231,046,144.29	176,438,977.13	37
	TOTAL PATRIMONIO	541,135,262.77	406,425,931.34	
	TOTAL PASIVO Y PATRIMONIO	824,364,664.91	482,546,378.73	
	TOTAL PASIVO Y PATRIMONIO	896,823,733.26	575,810,627.41	

Teacualpa, M.D.C. 25 de enero de 2023


ING. FERNANDO GONZÁLEZ VILLALBA
GERENTE ADMINISTRATIVO



LIC. DORIS LOZANO HERRERA
JEFE DEPARTAMENTO DE CONTABILIDAD





COMISIÓN NACIONAL DE BANCOS Y SEGUROS
ESTADO DE RENDIMIENTO FINANCIERO
DEL 1 DE ENERO AL 31 DE DICIEMBRE 2022-2021
 (Valores en Lempiras)

Republica de Honduras

25/01/2023 09:23:55 a.m.
 Gestión:2022
 r_elc_eeff_001
 Página 1 de 1

Cuenta Contable	Ejercicio Actual 31/12/2022	Ejercicio Anterior 31/12/2021	Nota
5 INGRESOS			
54 Ingresos de No Operación			
541 Intereses	2,337,563.86	1,105,368.24	
5411 Intereses por Préstamos	102.86	38.24	
54111 Intereses por Préstamos	102.86	38.24	1
5413 Intereses por Títulos y Valores	2,337,461.00	1,105,330.00	
54131 Intereses por Títulos y Valores	2,337,461.00	1,105,330.00	2
Total Ingresos de No Operación	2,337,563.86	1,105,368.24	
55 Donaciones y Transferencias			
552 Donaciones de Capital	17,793.98	0.00	
5522 Donaciones de Capital Recibidas del Sector Externo	17,793.98	0.00	
55221 Donaciones de Capital de Organismos Internacionales	17,793.98	0.00	3
553 Transferencias Corrientes	873,831,031.00	758,143,245.00	
5531 Transferencias Corrientes del Sector Público	129,824,578.00	92,223,128.00	
55312 Transferencias Corrientes de las Instituciones Descentralizadas	637,164.00	326,007.00	4
55315 Transferencias Corrientes de las Empresas Públicas Financieras	112,300,745.00	76,053,800.00	5
55317 Transferencias Corrientes de las Empresas Públicas de Seguridad Social	16,886,669.00	15,843,321.00	6
5533 Transferencias Corrientes del Sector Privado	744,006,453.00	665,920,117.00	
55331 Transferencias Corrientes del Sector Privado	744,006,453.00	665,920,117.00	7
Total Donaciones y Transferencias	873,848,824.98	758,143,245.00	
56 Otros Ingresos			
561 Otros Ingresos	690,847.94	2,555,818.15	
5611 Ganancias	2,672.07	771.02	
56114 Ganancias en Diferencias de Cambio	2,672.07	771.02	8
5612 Ingresos Varios	688,175.87	2,555,047.13	
56123 Otros Ingresos	688,175.87	2,555,047.13	9
Total Otros Ingresos	690,847.94	2,555,818.15	
TOTAL INGRESOS	876,877,236.78	761,804,431.39	
6 GASTOS			
61 Gastos de Consumo			
611 Servicios Personales	543,237,426.46	487,183,618.60	
6111 Remuneraciones	543,237,426.46	487,183,618.60	
61111 Sueldos y Salarios	443,112,768.15	425,792,039.08	10
61112 Contribuciones Patronales	41,816,562.76	41,290,332.44	11
61113 Prestaciones Sociales	58,308,095.55	20,101,247.08	12
612 Servicios no Personales	84,937,909.45	79,376,638.56	
6121 Servicios Básicos	4,523,905.22	3,781,350.54	
61211 Servicios Básicos	4,523,905.22	3,781,350.54	13
6122 Alquileres y Derechos	36,586,198.25	36,012,815.28	
61221 Alquileres y Derechos	36,586,198.25	36,012,815.28	14
6123 Mantenimiento y Reparación de Bienes	4,927,107.65	4,409,917.66	
61231 Mantenimiento y Reparación de Bienes	4,927,107.65	4,409,917.66	15
6124 Mantenimiento y Reparación de Maquinaria y Equipo	722,691.01	2,281,201.59	
61241 Mantenimiento y Reparación de Maquinaria y Equipo	722,691.01	2,281,201.59	16



COMISIÓN NACIONAL DE BANCOS Y SEGUROS
ESTADO DE RENDIMIENTO FINANCIERO
DEL 1 DE ENERO AL 31 DE DICIEMBRE 2022-2021
(Valores en Lempiras)

Republica de Honduras

25/01/2023 09:23:55 a.m.
Gestión:2022
r_efc_eoff_001
Página 1 de 1

Cuenta Contable	Ejercicio Actual 31/12/2022	Ejercicio Anterior 31/12/2021	Nota
6125 Servicios Técnicos y Profesionales	3,400,159.42	167,693.00	
61251 Servicios Técnicos y Profesionales	3,400,159.42	167,693.00	17
6126 Servicios Comerciales y Financieros	21,865,744.32	21,842,877.58	
61261 Servicios Comerciales y Financieros	21,865,744.32	21,842,877.58	18
6127 Pasajes, Viáticos y otros Gastos de Viaje	5,749,910.26	4,873,137.94	
61271 Pasajes, Viáticos y otros Gastos de Viaje	5,749,910.26	4,873,137.94	19
6128 Impuestos, Derechos, Tasas, Gastos Judiciales y Premios	144,872.16	259,393.49	
61282 Derechos y Tasas	144,872.16	259,393.49	20
6129 Otros Servicios no Personales	7,017,321.16	5,748,251.48	
61291 Otros Servicios no Personales	7,017,321.16	5,748,251.48	21
613 Materiales y Suministros	2,764,228.58	2,626,705.46	
6131 Materiales y Suministros	1,572,662.54	1,484,203.26	
61311 Productos Alimenticios, Agropecuarios y Forestales	365,195.47	161,026.25	22
61312 Textiles y Vestuarios	53,823.50	229,483.90	
61313 Productos de Papel, Cartón e Impresos	655,600.86	490,223.31	
61314 Productos de Cuero y Caucho	58,136.94	63,075.20	
61315 Productos Químicos	412,045.10	531,630.60	
61316 Productos Farmacéuticos y Medicinales	20,392.42	7,172.00	
61317 Productos Metálicos	7,468.25	1,592.00	
6132 Materiales y Suministros Diversos	1,191,566.04	1,142,502.20	
61321 Elementos de Limpieza y Aseo Personal	113,292.79	39,912.80	
61322 Útiles de Escritorio, Oficina y enseñanza	67,012.34	38,752.01	
61324 Utensilios de Cocina y Comedor	421.96	0.00	
61325 Instrumental, Materiales y Suministros Médicos	111,989.00	852,778.54	
61326 Repuestos y Accesorios	898,849.95	211,058.85	
615 Gasto por Depreciación, Amortización y Agotamiento de Activos No Corrientes	7,979,629.35	8,018,672.55	
6152 Gasto por Depreciación Maquinaria y Equipo	7,931,158.69	7,975,170.63	
61521 Gasto por Depreciación Equipos de Oficina	716,418.47	746,501.83	23
61524 Gasto por Depreciación Equipos de Transporte	1,042,297.77	1,073,400.48	24
61526 Gasto por Depreciación Equipos de Comunicaciones	1,116,481.71	1,124,336.67	25
61527 Gasto por Depreciación Equipos de Informática	5,055,960.74	5,030,931.65	26
6154 Gasto por Depreciación de Otros Bienes	48,470.66	43,501.92	
61541 Gasto por Depreciación de Equipos de Hogar/ Alojamiento	42,605.28	36,181.32	27
61543 Gasto por Depreciación Herramientas Mayores	5,865.38	7,320.60	28
616 Deterioro	85,902.36	245,176.06	
6162 Deterioro Maquinaria y Equipo	85,902.36	245,176.06	
61621 Deterioro Equipo de Oficina	85,902.36	245,176.06	29
617 Pérdidas Contingenciales	722.07	2,252.51	
6171 Pérdidas	722.07	2,252.51	
61715 Pérdidas en Diferencias de Cambio	722.07	2,252.51	30
Total Gastos de Consumo	639,005,818.27	577,453,063.74	
64 Donaciones, Transferencias y Subsidios			
641 Donaciones Corrientes	4,262,283.13	5,392,901.83	
6412 Donaciones Corrientes al Sector Externo	3,740,493.61	4,061,595.07	
64121 Donaciones Corrientes al Sector Externo	3,740,493.61	4,061,595.07	31
6413 Donaciones Corrientes al Sector Privado	521,789.52	1,331,306.76	





COMISIÓN NACIONAL DE BANCOS Y SEGUROS
ESTADO DE RENDIMIENTO FINANCIERO
DEL 1 DE ENERO AL 31 DE DICIEMBRE 2022-2021
(Valores en Lempiras)



Republica de Honduras

25/01/2023 09:23:55 a.m.
Gestión:2022
r_etc_eeff_001
Página 1 de 1

Cuenta Contable	Ejercicio Actual 31/12/2022	Ejercicio Anterior 31/12/2021	Nota
64132 Donaciones Corrientes para Becas y Beneficios Especiales	521,789.52	1,331,306.76	32
643 Transferencias Corrientes	2,562,991.09	2,519,488.69	
6431 Transferencias Corrientes al Sector Público	2,562,991.09	2,519,488.69	
64311 Transferencias Corrientes a la Administración Central	2,462,991.09	2,419,488.69	33
64312 Transferencias Corrientes a Instituciones Descentralizadas	100,000.00	100,000.00	
Total Donaciones, Transferencias y Subsidios	6,825,274.22	7,912,390.52	
TOTAL GASTOS	645,831,092.49	585,365,454.26	
7 CUENTAS DE CIERRE			
71 Cuentas de Cierre			
711 Cuentas de Cierre	231,046,144.29	176,438,977.13	
7111 Resumen de Ingresos y Gastos	231,046,144.29	176,438,977.13	
71111 Resumen de Ingresos y Gastos	231,046,144.29	176,438,977.13	34
Total Cuentas de Cierre	231,046,144.29	176,438,977.13	
TOTAL CUENTAS DE CIERRE	231,046,144.29	176,438,977.13	

Tegucigalpa, M.D.C. 25 de enero de 2023


ING. FERNANDO GONZÁLEZ VILLALOBOS
GERENTE ADMINISTRATIVO



LIC. DORIS LOZANO HERRERO
JEFE DEPARTAMENTO DE CONTABILIDAD


ÍNDICE

I.	<i>ESTADOS FINANCIEROS CONSOLIDADOS DE UNIVERSIDADES NACIONALES.....</i>	<i>2</i>
	– <i>ESTADO DE SITUACIÓN FINANCIERA</i>	<i>3</i>
	– <i>ESTADO DE RENDIMIENTO FINANCIERO</i>	<i>7</i>
	– <i>UNIVERSIDAD NACIONAL AUTÓNOMA DE HONDURAS (UNAH).....</i>	<i>10</i>
	– <i>UNIVERSIDAD PEDAGÓGICA NACIONAL FRANCISCO MORAZÁN (UPNFM)</i>	<i>18</i>
	– <i>UNIVERSIDAD NACIONAL DE CIENCIAS FORESTALES (UNACIFOR)</i>	<i>25</i>
	– <i>UNIVERSIDAD NACIONAL DE AGRICULTURA (UNAG)</i>	<i>32</i>

CAPÍTULO VI.
ESTADOS FINANCIEROS
CONSOLIDADOS DE
UNIVERSIDADES
NACIONALES

ESTADO DE SITUACIÓN FINANCIERA

ESTADO DE SITUACIÓN FINANCIERA CONSOLIDADO
UNIVERSIDADES NACIONALES
AL 31 DE DICIEMBRE DEL 2022
(Valores en lempiras)

Cta.	Descripción	UNACIFOR	UNAH	UPNFM	UNA	TOTAL CONSOLIDADO
1	ACTIVO					
11	Activo Corriente					
111	Efectivo y Equivalentes	34,004,366.39	966,853,708.38	130,828,131.16	209,463,835.91	1,341,150,041.84
1111	Caja	100,000.00	2,717,453.75	297,780.11	20,000.00	3,135,233.86
1112	Bancos	33,904,366.39	964,136,254.63	130,530,351.05	209,443,835.91	1,338,014,807.98
112	Inversiones Financieras Corrientes	0.00	0.00	14,135,029.78	0.00	14,135,029.78
1122	Otras Inversiones de Corto Plazo	0.00	0.00	2,088,576.78	0.00	2,088,576.78
1123	Prestamos al Sector Privado de Corto Plazo	0.00	0.00	12,046,453.00	0.00	12,046,453.00
113	Cuentas a Cobrar Corrientes	2,842,684.84	506,857,195.83	37,685,988.04	1,787,285.70	549,173,154.41
1131	Cuentas a Cobrar Corrientes	557,363.09	53,485,124.18	1,339,128.55	1,787,285.70	57,168,901.52
1132	Transferencias y Otras Cuentas por Cobrar	250,000.00	460,143,686.34	0.00	0.00	460,393,686.34
1133	Documentos y Efectos por Cobrar	0.00	-6,771,614.69	0.00	0.00	-6,771,614.69
1136	Otros Anticipos	2,035,321.75	0.00	36,341,859.49	0.00	38,377,181.24
1138	Garantías	0.00	0.00	5,000.00	0.00	5,000.00
114	Fondos en Fideicomiso	0.00	0.00	7,532,360.96	0.00	7,532,360.96
1141	Fondos en Fideicomiso	0.00	0.00	7,532,360.96	0.00	7,532,360.96
115	Inventarios	964,140.85	23,985,906.36	6,392,930.00	46,468,486.37	77,811,463.58
1151	Bienes Inventariables	363,573.25	24,000,220.79	6,392,930.00	46,460,741.34	77,217,465.38
1152	Inventarios de Bienes en Producción	600,567.60	0.00	0.00	7,745.03	608,312.63
1154	Previsiones para inventarios	0.00	-14,314.43	0.00	0.00	-14,314.43
116	Otros Activos Corrientes	0.00	1,732,614.11	15,000.00	0.00	1,747,614.11
1161	Otros Activos Corrientes	0.00	1,732,614.11	15,000.00	0.00	1,747,614.11
	TOTAL DEL ACTIVO CORRIENTE	37,811,192.08	1,499,429,424.68	196,589,439.94	257,719,607.98	1,991,549,664.68
12	Activo no Corriente					
121	Inversiones Financieras no Corrientes	2,106,324.70	97,818,493.99	0.00	0.00	99,924,818.69
1216	Cuentas a Cobrar a Largo Plazo	2,106,324.70	55,566,824.36	0.00	0.00	57,673,149.06
1217	Documentos a Cobrar a Largo Plazo	0.00	42,251,669.63	0.00	0.00	42,251,669.63
123	Propiedad, Planta y Equipo No Concesionado	302,638,515.61	3,269,456,693.83	325,513,055.41	162,358,026.49	4,059,966,291.34
1231	Tierras y Terrenos	119,090,260.00	28,615,927.77	18,448,595.56	2,125,018.62	168,279,801.95
1232	Edificios	183,548,255.61	3,234,904,604.06	307,043,474.06	154,396,908.97	3,879,893,242.70
1233	Viviendas para el Personal	0.00	0.00	0.00	1,110,696.91	1,110,696.91
1235	Instalaciones	0.00	5,936,162.00	20,985.79	4,725,401.99	10,682,549.78
124	Maquinaria y Equipo	41,632,776.75	1,396,997,498.31	20,633,171.90	171,382,029.21	1,630,645,476.17
1241	Equipos de Oficina	3,470,472.04	395,264,305.48	7,166,286.97	38,220,114.24	444,121,178.73
1242	Equipos Médicos y Sanitarios	669,838.61	344,143,060.82	201,957.07	8,135,756.38	353,150,612.88
1243	Equipos Educativos y Recreativos	6,181,977.69	97,287,920.83	2,206,578.51	8,733,616.63	114,410,093.66
1244	Equipos de Transporte	13,034,239.30	66,461,140.14	3,622,601.35	43,903,263.99	127,021,244.78
1245	Equipos de Producción	9,277,681.80	164,385,657.01	1,763,790.05	48,412,237.03	223,839,365.89
1246	Equipos de Comunicaciones	3,360,372.57	186,611,936.78	297,957.60	3,994,002.19	194,264,269.14

Cta.	Descripción	UNACIFOR	UNAH	UPNFM	UNA	TOTAL CONSOLIDADO
1247	Equipos de Informática	5,265,936.78	126,718,413.38	5,374,000.35	19,267,544.68	156,625,895.19
1248	Equipo de Seguridad	372,257.96	16,125,063.87	0.00	715,494.07	17,212,815.90
125	Activos Biológicos	36,364.00	832,214.25	0.00	12,623,247.00	13,491,825.25
1251	Activos Biológicos	36,364.00	832,214.25	0.00	12,623,247.00	13,491,825.25
126	Otros Bienes	1,048,058.40	74,024,569.22	5,099,366.78	43,523,295.42	123,695,289.82
1261	Equipo de Hogar /Alojamiento	341,287.57	178,519.29	142,448.51	16,309,999.34	16,972,254.71
1262	Libros, Revistas y Otros Coleccionables	0.00	53,082,032.96	4,442,327.53	6,283,846.11	63,808,206.60
1265	Herramientas Mayores	706,770.83	3,773,826.40	514,590.74	12,642,757.79	17,637,945.76
1266	Equipo para Laboratorio No Médico	0.00	16,990,190.57	0.00	8,286,692.18	25,276,882.75
127	Bienes de Dominio Público	0.00	100,463,141.28	0.00	732,612.14	101,195,753.42
1272	Obras Urbanísticas	0.00	96,165,200.97	0.00	0.00	96,165,200.97
1273	Obras Hidráulicas	0.00	1,664,551.07	0.00	0.00	1,664,551.07
1274	Carreteras, Calles y Puentes	0.00	2,633,389.24	0.00	732,612.14	3,366,001.38
128	Construcciones	92,600.29	802,350,493.93	373,734,473.28	199,731,690.35	1,375,909,257.85
1281	Construcciones y Mejoras en Bienes de Dominio Privado	92,600.29	802,350,493.93	373,734,473.28	199,731,690.35	1,375,909,257.85
129	Activos Inmateriales	2,392,622.04	20,972,095.80	84,366.94	577,774.58	24,026,859.36
1291	Activos Intangibles	2,392,622.04	20,972,095.80	84,366.94	577,774.58	24,026,859.36
13	Activos en Concesión					
14	Bienes por Depreciar					
15	Propiedades de Inversión					
	TOTAL DEL ACTIVO NO CORRIENTE	349,947,261.79	5,762,915,200.61	725,064,434.31	590,928,675.19	7,428,855,571.90
	TOTAL DEL ACTIVO	387,758,453.87	7,262,344,625.29	921,653,874.25	848,648,283.17	9,420,405,236.58
2	PASIVO					
21	PASIVO CORRIENTE					
211	Cuentas por Pagar	4,208,003.14	564,938,499.31	174,241,230.19	184,190,472.04	927,578,204.68
2111	Cuentas por Pagar	2,100,724.22	73,558,191.16	296,039.07	80,790,639.22	156,745,593.67
2112	Remuneraciones por Pagar	530,377.55	13,132,553.27	1,060,471.69	740,630.86	15,464,033.37
2113	Aportes y Retenciones por Pagar	586,581.32	437,101,085.25	2,879,563.98	30,153,487.72	470,720,718.27
2114	Cargas Fiscales	3,953.30	0.00	249,134.37	27,466,334.19	27,719,421.86
2115	Donaciones, Transferencias y Subsidios por Pagar	868,259.75	0.00	253,047.63	19,411,321.21	20,532,628.59
2119	Otras Cuentas por Pagar	118,107.00	41,146,669.63	169,502,973.45	25,628,058.84	236,395,808.92
213	Fondos de Terceros	1,424,687.87	0.00	0.00	177,242.45	1,601,930.32
2131	Fondos de Terceros en Custodia y Garantía	0.00	0.00	0.00	177,242.45	177,242.45
2132	Depósitos a la Vista	1,424,687.87	0.00	0.00	0.00	1,424,687.87
214	Cuentas por Pagar Ejercicios Anteriores	2,920,930.40	0.00	0.00	33,914,935.85	36,835,866.25
2141	Cuentas por Pagar Ejercicios Anteriores	2,724,484.06	0.00	0.00	22,533,020.06	25,257,504.12
2142	Sueldos por Pagar de Ejercicios Anteriores	196,446.34	0.00	0.00	225,853.23	422,299.57
2143	Contribuciones y Deducciones por Pagar de Ejercicios Anteriores	0.00	0.00	0.00	10,626,347.23	10,626,347.23
2145	Transferencias y Subsidios por Pagar de Ejercicios Anteriores	0.00	0.00	0.00	529,715.33	529,715.33
217	Otros Pasivos Corrientes	995,016.79	0.00	0.00	0.00	995,016.79
2171	Otros Pasivos Corrientes	995,016.79	0.00	0.00	0.00	995,016.79
	TOTAL DEL PASIVO CORRIENTE	9,548,638.20	564,938,499.31	174,241,230.19	218,282,650.34	967,011,018.04
22	Pasivo no Corriente					
221	Deudas de Largo Plazo	199,855.69	437,508,861.70	0.00	0.00	437,708,717.39

Cta.	Descripción	UNACIFOR	UNAH	UPNFM	UNA	TOTAL CONSOLIDADO
2211	Deudas de Largo Plazo	199,855.69	437,508,861.70	0.00	0.00	437,708,717.39
222	Endeudamiento de Largo Plazo	0.00	176,260,569.35	0.00	0.00	176,260,569.35
2224	Deuda Pública Externa	0.00	176,260,569.35	0.00	0.00	176,260,569.35
23	Provisiones					
231	Provisiones para Pasivos	106,456,981.79	0.00	0.00	267,692,923.53	374,149,905.32
2313	Provisiones por Beneficios de Empleados	106,456,981.79	0.00	0.00	267,692,923.53	374,149,905.32
	TOTAL DEL PASIVO NO CORRIENTE	106,656,837.48	613,769,431.05	0.00	267,692,923.53	988,119,192.06
	TOTAL PASIVO	116,205,475.68	1,178,707,930.36	174,241,230.19	485,975,573.87	1,955,130,210.10
3	PATRIMONIO					
31	Hacienda Pública					
311	Capital	4,281,706.47	3,795,819,390.14	0.00	0.00	3,800,101,096.61
3111	Capital	4,281,706.47	3,795,819,390.14	0.00	0.00	3,800,101,096.61
313	Revaluos	159,119,388.77	0.00	0.00	0.00	159,119,388.77
3131	Revaluos	159,119,388.77	0.00	0.00	0.00	159,119,388.77
314	Resultados	108,151,882.95	2,287,817,304.79	747,412,644.06	362,672,709.30	3,506,054,541.10
3141	Resultados acumulados de ejercicios anteriores	85,215,454.51	2,411,667,896.72	763,836,185.13	209,430,028.08	3,470,149,564.44
3142	Resultados del ejercicio	22,936,428.44	-123,850,591.93	-16,423,541.07	153,242,681.22	35,904,976.66
	TOTAL PATRIMONIO	271,552,978.19	6,083,636,694.93	747,412,644.06	362,672,709.30	7,465,275,026.48
	TOTAL DEL PASIVO Y PATRIMONIO	387,758,453.87	7,262,344,625.29	921,653,874.25	848,648,283.17	9,420,405,236.58




GILMA LIZZETH ISCOA LICOÑA
Contadora General de la República

ESTADO DE RENDIMIENTO FINANCIERO

ESTADO DE RENDIMIENTO FINANCIERO CONSOLIDADO
UNIVERSIDADES NACIONALES
DEL 01 DE ENERO AL 31 DE DICIEMBRE DEL 2022
(Valores en lempiras)

Cta.	Descripción	UNACIFOR	UNAH	UPNFM	UNA	TOTAL CONSOLIDADO
5	INGRESOS					
53	Ingresos de Operación	23,749,503.11	204,678,721.79	23,124,353.21	45,457,382.37	297,009,960.48
531	Ingresos por Ventas	2,843,145.80	6,776,629.43	0.00	27,145,733.20	36,765,508.43
5311	Venta de Bienes	2,843,145.80	6,776,629.43	0.00	27,145,733.20	36,765,508.43
532	Venta de Servicios	20,906,357.31	197,902,092.36	23,124,353.21	18,311,649.17	260,244,452.05
5321	Venta de Servicios	20,906,357.31	197,902,092.36	23,124,353.21	18,311,649.17	260,244,452.05
54	Ingresos de No Operación	573,867.42	35,578,568.24	2,390,216.30	0.00	38,542,651.96
541	Intereses	0.00	27,275,714.24	2,170,007.06	0.00	29,445,721.30
5411	Intereses por Préstamos	0.00	827,712.19	0.00	0.00	827,712.19
5412	Intereses por Depósitos	0.00	26,448,002.05	1,759,240.44	0.00	28,207,242.49
5413	Intereses por Títulos y Valores	0.00	0.00	410,766.62	0.00	410,766.62
542	Alquileres	573,867.42	4,480,853.33	220,209.24	0.00	5,274,929.99
5421	Alquileres	573,867.42	4,480,853.33	220,209.24	0.00	5,274,929.99
544	Ingresos Varios de No Operación	0.00	3,822,000.67	0.00	0.00	3,822,000.67
5441	Ingresos Varios de No Operación	0.00	3,822,000.67	0.00	0.00	3,822,000.67
55	Donaciones y Transferencias	113,987,701.00	4,777,139,485.63	655,925,846.00	554,910,127.50	6,101,963,160.13
551	Donaciones Corrientes	0.00	2,299,486.31	0.00	0.00	2,299,486.31
5511	Donaciones Corrientes del Sector Público	0.00	600,000.00	0.00	0.00	600,000.00
5512	Donaciones Corrientes del Sector Externo	0.00	1,699,486.31	0.00	0.00	1,699,486.31
553	Transferencias Corrientes	98,040,527.00	4,674,839,999.32	645,925,846.00	492,077,732.50	5,910,884,104.82
5531	Transferencias Corrientes del Sector Público	98,040,527.00	4,674,839,999.32	645,925,846.00	492,077,732.50	5,910,884,104.82
554	Transferencias de Capital	15,947,174.00	100,000,000.00	10,000,000.00	62,832,395.00	188,779,569.00
5541	Transferencias de Capital Recibidas del Sector Publico	15,947,174.00	100,000,000.00	10,000,000.00	62,832,395.00	188,779,569.00
56	Otros Ingresos	309,474.22	20,986,655.93	2,484,489.38	3,077,762.08	26,858,381.61
561	Otros Ingresos	309,474.22	20,986,655.93	2,484,489.38	3,077,762.08	26,858,381.61
5611	Ganancias	0.00	20,464,057.52	782,825.88	0.00	21,246,883.40
5612	Ingresos Varios	309,474.22	522,598.41	1,701,663.50	3,077,762.08	5,611,498.21
	TOTAL DE INGRESOS CORRIENTES	138,620,545.75	5,038,383,431.59	683,924,904.89	603,445,271.95	6,464,374,154.18
6	GASTOS					
61	Gastos de Consumo	115,454,230.07	5,036,458,403.17	692,398,962.75	427,413,986.96	6,271,725,582.95
611	Servicios Personales	84,441,289.42	4,551,683,461.99	607,936,886.04	354,483,203.89	5,598,544,841.34
6111	Remuneraciones	84,441,289.42	4,551,683,461.99	607,936,886.04	354,483,203.89	5,598,544,841.34
612	Servicios no Personales	15,532,300.28	306,126,785.92	76,429,414.80	28,250,741.00	426,339,242.00
6121	Servicios Básicos	2,402,882.12	72,346,031.97	8,057,149.75	8,389,676.97	91,195,740.81
6122	Alquileres y Derechos	0.00	6,447,167.44	3,815,881.81	1,184,439.95	11,447,489.20
6123	Mantenimiento y Reparación de Bienes	4,255,866.87	3,131,370.06	36,089,449.88	1,669,350.41	45,146,037.22
6124	Mantenimiento y Reparación de Maquinaria y Equipo	1,227,812.70	25,166,011.10	1,493,620.36	2,851,407.07	30,738,851.23
6125	Servicios Técnicos y Profesionales	461,261.04	9,161,190.29	1,821,478.56	1,751,912.17	13,195,842.06

Cta.	Descripción	UNACIFOR	UNAH	UPNFM	UNA	TOTAL CONSOLIDADO
6126	Servicios Comerciales y Financieros	2,825,783.46	38,810,974.97	2,548,815.18	2,385,370.20	46,570,943.81
6127	Pasajes, Viáticos y otros Gastos de Viaje	2,004,314.77	24,008,295.27	2,301,160.55	4,336,038.30	32,649,808.89
6128	Impuestos, Derechos, Tasas y Gastos Judiciales	349,459.63	34,606,913.51	261,120.89	1,181,929.43	36,399,423.46
6129	Otros Servicios no Personales	2,004,919.69	92,448,831.31	20,040,737.82	4,500,616.50	118,995,105.32
613	Materiales y Suministros	14,763,270.67	53,196,189.26	7,069,720.87	44,678,096.20	119,707,277.00
6131	Materiales y Suministros	13,142,567.21	39,526,509.47	5,416,885.21	41,480,366.80	99,566,328.69
6132	Materiales y Suministros Diversos	1,620,703.46	13,669,679.79	1,652,835.66	3,197,729.40	20,140,948.31
615	Gastos por Depreciación, Amortización y Agotamiento de Activos No Corrientes	717,369.70	100,393,591.22	0.00	0.00	101,110,960.92
6151	Gastos por Depreciación de la Propiedad	195,610.18	0.00	0.00	0.00	195,610.18
6152	Gastos por Depreciación Maquinaria y Equipo	475,192.06	97,177,966.20	0.00	0.00	97,653,158.26
6154	Gasto por Depreciación de Otros Bienes	46,567.46	2,605,443.27	0.00	0.00	2,652,010.73
6156	Amortización Activos Inmateriales	0.00	610,181.75	0.00	0.00	610,181.75
617	Pérdidas Contingenciales	0.00	25,058,374.78	962,941.04	1,945.87	26,023,261.69
6171	Pérdidas	0.00	25,058,374.78	962,941.04	1,945.87	26,023,261.69
63	Gastos Financieros de Largo Plazo	0.00	60,357,675.25	0.00	0.00	60,357,675.25
632	Intereses de Préstamos Internos de Largo Plazo	0.00	60,357,675.25	0.00	0.00	60,357,675.25
6321	Intereses de Préstamos del Sector Privado de Largo Plazo	0.00	4,511,110.83	0.00	0.00	4,511,110.83
6322	Intereses de Préstamos del Sector Público de Largo Plazo	0.00	54,014,990.88	0.00	0.00	54,014,990.88
6325	Intereses, Comisiones y Otros Gastos de Deuda Pública Externa de Largo Plazo	0.00	1,831,573.54	0.00	0.00	1,831,573.54
64	Donaciones, Transferencias y Subsidios	229,887.24	65,417,945.10	7,949,483.21	22,788,603.77	96,385,919.32
641	Donaciones Corrientes	0.00	56,700.00	0.00	0.00	56,700.00
6413	Donaciones Corrientes al Sector Privado	0.00	56,700.00	0.00	0.00	56,700.00
643	Transferencias Corrientes	229,887.24	65,361,245.10	7,949,483.21	22,788,603.77	96,329,219.32
6431	Transferencias Corrientes al Sector Público	91,000.00	0.00	0.00	10,000.00	101,000.00
6432	Transferencias Corrientes al Sector Externo	0.00	2,254,610.91	493,791.89	382,677.95	3,131,080.75
6433	Transferencias Corrientes al Sector Privado	138,887.24	63,106,634.19	7,455,691.32	22,395,925.82	93,097,138.57
	TOTAL DE GASTOS CORRIENTES	115,684,117.31	5,162,234,023.52	700,348,445.96	450,202,590.73	6,428,469,177.52
71	Cuentas de Cierre					
711	RESUMEN DE INGRESOS Y GASTOS	22,936,428.44	-123,850,591.93	-16,423,541.07	153,242,681.22	35,904,976.66



GILMA LIZZETH ISCOA LICÓN
Contadora General de la República

*UNIVERSIDAD NACIONAL
AUTÓNOMA DE HONDURAS
(UNAH)*



República de Honduras

UNIVERSIDAD NACIONAL AUTÓNOMA DE HONDURAS
ESTADO DE SITUACION FINANCIERA

AL 31 DE DICIEMBRE 2022

(Valores en Lempiras)

30/01/2023 04:27:55 p.m.

Gestión:2022

r_efc_eeff_001

Pagina 1 de 3

Cuenta Contable	Ejercicio Actual 31/12/2022	Ejercicio Anterior 31/12/2021	Nota
1 ACTIVO			
11 Activo Corriente			
111 Efectivo y Equivalentes	966,853,708.38	935,607,441.30	
1111 Caja	2,717,453.75	2,102,712.24	
11111 Caja Chica (Inst. Descentralizadas)	2,271,091.68	1,848,568.28	1
11112 Caja General	446,362.07	254,143.96	2
1112 Bancos	964,136,254.63	933,504,729.06	
11122 Cuentas en Moneda Nacional	896,888,804.09	866,966,045.34	3
11123 Cuentas en Moneda Extranjera	67,247,450.54	66,538,683.72	4
113 Cuentas a Cobrar Corrientes	506,857,195.83	870,823,741.25	
1131 Cuentas a Cobrar Corrientes	53,485,124.18	53,270,028.46	
11316 Cuentas por Cobrar Corrientes	53,485,124.18	53,270,028.46	5
1132 Transferencias y otras cuentas por Cobrar	460,143,686.34	824,325,327.48	
11321 Transferencias por Cobrar	460,143,686.34	824,325,327.48	6
1133 Documentos y Efectos por Cobrar	-6,771,614.69	-6,771,614.69	
11333 Previsiones para Documentos y Efectos por Cobrar	-6,771,614.69	-6,771,614.69	7
115 Inventarios	23,985,906.36	25,141,950.51	
1151 Bienes Inventariables	24,000,220.79	25,156,264.94	
11511 Inventario de Bienes y Productos para la Venta	20,246,904.06	21,402,948.21	8
11512 Materiales y Suministros	1,050,123.37	1,050,123.37	9
11513 Medicamentos	2,703,193.36	2,703,193.36	10
1154 Previsiones para inventarios	-14,314.43	-14,314.43	
11541 Previsiones para Pérdidas de Materiales y Suministros	-14,314.43	-14,314.43	11
116 Otros Activos Corrientes	1,732,614.11	0.00	
1161 Otros Activos Corrientes	1,732,614.11	0.00	
11611 Gastos Pagados por Adelantado	1,732,614.11	0.00	12
Total Activo Corriente	1,499,429,424.68	1,831,573,133.06	
12 Activo no Corriente			
121 Inversiones Financieras no Corrientes	97,818,493.99	97,886,905.41	
1216 Cuentas a Cobrar a Largo Plazo	55,566,824.36	61,154,558.08	
12161 Cuentas a Cobrar a Largo Plazo	55,566,824.36	61,154,558.08	13
1217 Documentos a Cobrar a Largo Plazo	42,251,669.63	36,732,347.33	
12171 Documentos a Cobrar a Largo Plazo	42,251,669.63	36,732,347.33	14
123 Propiedad, Planta y Equipo No concesionada	3,269,456,693.83	2,361,770,775.80	
1231 Tierras y Terrenos	28,615,927.77	28,615,927.77	
12311 Tierras y Terrenos	28,615,927.77	28,615,927.77	15
1232 Edificios	3,234,904,604.06	2,328,303,408.03	
12321 Edificios No Viviendas	3,234,904,604.06	2,328,303,408.03	16
1235 Instalaciones	5,936,162.00	4,851,440.00	
12351 Instalaciones	5,936,162.00	4,851,440.00	17
124 Maquinaria y Equipo	1,396,997,498.31	1,261,413,044.29	
1241 Equipos de Oficina	395,264,305.48	254,439,442.08	
12411 Equipos de Oficina	407,991,517.66	263,074,237.54	18
12412 Depreciaciones Acumuladas de Equipo de Oficina	-12,727,212.18	-8,634,795.46	19
1242 Equipos Médicos y Sanitarios	344,143,060.82	354,163,521.06	
12421 Equipos Médicos y Sanitarios	387,665,525.02	386,420,328.26	20
12422 Depreciaciones Acumuladas de Equipo Médicos y Sanitarios	-43,522,464.20	-32,256,807.20	21
1243 Equipos Educativos y Recreativos	97,287,920.83	100,910,443.42	
12431 Equipos Educativos y Recreativos	113,521,745.39	113,078,171.92	22
12432 Depreciaciones Acumuladas de Equipo Educativos y Recreativos	-16,233,824.56	-12,167,728.50	23



Republica de Honduras

UNIVERSIDAD NACIONAL AUTÓNOMA DE HONDURAS

ESTADO DE SITUACION FINANCIERA

AL 31 DE DICIEMBRE 2022

(Valores en Lempiras)

30/01/2023 04:27:55 p.m.


Gestión:2022

r_efc_eeff_001

Página 2 de 3

Cuenta Contable	Ejercicio Actual 31/12/2022	Ejercicio Anterior 31/12/2021	Nota
1244 Equipos de Transporte	66,461,140.14	58,869,280.60	
12441 Equipos de Transporte	84,237,896.48	70,625,743.74	24
12442 Depreciaciones Acumuladas de Equipos de Transporte	-17,776,756.34	-11,756,463.14	25
1245 Equipos de Producción	164,385,657.01	160,014,556.49	
12451 Equipos de Producción	225,508,629.28	205,692,216.09	26
12452 Depreciaciones Acumuladas de Equipos de Producción	-61,122,972.27	-45,677,659.60	27
1246 Equipos de Comunicaciones	186,611,936.78	172,419,328.54	
12461 Equipos de Comunicaciones	228,444,573.59	196,941,489.06	28
12462 Depreciaciones Acumuladas de Equipos de Comunicaciones	-41,832,636.81	-24,522,160.52	29
1247 Equipos de Informática	126,718,413.38	156,610,040.50	
12471 Equipos de Informática	250,846,464.21	241,977,025.22	30
12472 Depreciaciones Acumuladas de Equipos de Informática	-124,128,050.83	-85,366,984.72	31
1248 Equipo de Seguridad	16,125,063.87	3,986,431.60	
12481 Equipo de Seguridad	18,089,850.76	5,185,455.62	32
12482 Depreciaciones Acumuladas de Equipo de Seguridad	-1,964,786.89	-1,199,024.02	33
125 Activos Biológicos	832,214.25	851,227.78	
1251 Activos Biológicos	832,214.25	851,227.78	
12511 Activos Biológicos	851,227.78	851,227.78	34
12512 Agotamiento Acumulado de Activos Biológicos	-19,013.53	0.00	35
126 Otros Bienes	74,024,569.22	76,520,333.37	
1261 Equipo de Hogar /Alojamiento	178,519.29	188,542.05	
12611 Equipo de Hogar /Alojamiento	225,502.53	225,502.53	36
12612 Depreciaciones Acumuladas de Equipo de Hogar /Alojamiento	-46,983.24	-36,960.48	37
1262 Libros, Revistas y Otros Coleccionables	53,082,032.96	55,172,577.80	
12621 Libros, Revistas y Otros Coleccionables	59,187,165.20	59,487,165.20	
12622 Depreciación Acumulada de Libros Revistas y Otros Coleccionables	-6,105,132.24	-4,314,587.40	38
1265 Herramientas Mayores	3,773,826.40	3,550,520.64	
12651 Herramientas Mayores	5,134,177.72	4,514,115.69	39
12652 Depreciaciones Acumuladas de Herramientas Mayores	-1,360,351.32	-963,595.05	40
1266 Equipo para Laboratorio No Médico	16,990,190.57	17,608,692.88	
12661 Equipo para Laboratorio No Médico	18,439,235.56	18,060,810.14	41
12662 Depreciaciones Acumuladas de Equipo para Laboratorio No Médico	-1,449,044.99	-452,117.26	42
127 Bienes de Dominio Público	100,463,141.28	49,084,972.64	
1272 Obras Urbanísticas	96,165,200.97	44,787,032.33	
12721 Obras Urbanísticas	96,165,200.97	45,375,840.66	43
12722 Depreciaciones Acumuladas de Obras Urbanísticas	0.00	-588,808.33	44
1273 Obras Hidráulicas	1,664,551.07	1,664,551.07	
12731 Obras Hidráulicas	1,664,551.07	1,664,551.07	45
1274 Carreteras, Calles y Puentes	2,633,389.24	2,633,389.24	
12741 Carreteras, Calles y Puentes	2,633,389.24	2,633,389.24	46
128 Construcciones	802,350,493.93	1,989,116,184.19	
1281 Construcciones y Mejoras en Bienes de Dominio Privado	802,350,493.93	1,989,116,184.19	
12811 Construcciones y Mejoras en Bienes de Dominio Privado	802,350,493.93	1,989,116,184.19	47
129 Activos Intangibles	20,972,095.80	19,571,271.52	
1291 Activos Intangibles	20,972,095.80	19,571,271.52	
12911 Activos Intangibles	21,277,083.02	19,571,271.52	48
12912 Amortización Acumulada de Activos Intangibles	-304,987.22	0.00	49
Total Activo no Corriente	5,762,915,200.61	5,856,214,715.00	
TOTAL ACTIVO	7,262,344,625.29	7,687,787,848.06	

2 PASIVO



Republica de Honduras

UNIVERSIDAD NACIONAL AUTÓNOMA DE HONDURAS

ESTADO DE SITUACION FINANCIERA

AL 31 DE DICIEMBRE 2022

(Valores en Lempiras)

30/01/2023 04:27:55 p.m.

Gestión:2022

r_efc_eeff_001

Página 3 de 3

Cuenta Contable	Ejercicio Actual 31/12/2022	Ejercicio Anterior 31/12/2021	Nota
21 Pasivo Corriente			
211 Cuentas por Pagar	564,938,499.31	1,257,067,547.44	
2111 Cuentas por Pagar	73,558,191.16	52,876,918.45	
21111 Cuentas por Pagar Comerciales	62,126,972.39	46,533,238.16	50
21112 Cuentas por Pagar Contratistas	11,431,218.77	6,343,680.29	51
2112 Remuneraciones por Pagar	13,132,553.27	6,194,290.41	
21121 Sueldos y Salarios por Pagar	13,132,553.27	6,194,290.41	52
2113 Aportes y Retenciones por Pagar	437,101,085.25	1,160,749,426.20	
21131 Contribuciones Patronales por Pagar	13,828,892.44	835,150,455.65	53
21132 Prestaciones Sociales por Pagar	87,345,561.52	46,701,610.08	54
21133 Beneficios y Compensaciones por Pagar	102,000,000.00	100,370,853.65	55
21134 Deducciones por Pagar	213,867,095.54	157,328,406.36	56
21135 Garantías por Pagar	20,059,535.75	21,198,100.46	57
2119 Otras Cuentas por Pagar	41,146,669.63	37,246,912.38	
21194 Préstamos a Instituciones de Seguridad Social por Pagar	41,146,669.63	37,246,912.38	58
212 Endeudamiento de Corto Plazo	0.00	46,104,425.90	
2124 Préstamos Internos del Sector Privado de Corto Plazo	0.00	46,104,425.90	
21241 Préstamos Internos del Sector Privado de Corto Plazo	0.00	46,104,425.90	59
Total Pasivo Corriente	564,938,499.31	1,303,171,973.34	
22 Pasivo no Corriente			
221 Deudas de Largo Plazo	437,508,861.70	478,655,531.33	
2211 Deudas de Largo Plazo	437,508,861.70	478,655,531.33	
22111 Documentos y Efectos por Pagar de Largo Plazo	437,508,861.70	478,655,531.33	60
222 Endeudamiento de Largo Plazo	176,260,569.35	174,660,155.80	
2224 Deuda Pública Externa	176,260,569.35	174,660,155.80	
22242 Préstamos del Sector Externo de Largo Plazo	176,260,569.35	174,660,155.80	61
Total Pasivo no Corriente	613,769,431.05	653,315,687.13	
TOTAL PASIVO	1,178,707,930.36	1,956,487,660.47	
3 PATRIMONIO			
31 Hacienda Pública			
311 Capital	3,795,819,390.14	3,868,019,726.73	
3111 Capital	3,795,819,390.14	3,868,019,726.73	
31111 Capital	3,795,819,390.14	3,868,019,726.73	62
314 Resultados	2,287,817,304.79	1,863,280,460.86	
3141 Resultados Acumulados de Ejercicios Anteriores	2,411,667,896.72	1,817,429,415.34	
31411 Resultados Acumulados de Ejercicios Anteriores	2,411,667,896.72	1,817,429,415.34	63
3142 Resultados del Ejercicio	-123,850,591.93	45,851,045.52	
31421 Resultados del Ejercicio	-123,850,591.93	45,851,045.52	64
TOTAL PATRIMONIO	6,083,636,694.93	5,731,300,187.59	
TOTAL PASIVO Y PATRIMONIO	7,262,344,625.29	7,687,787,848.06	



Lugar

Tegucigalpa

Fecha

31/01/2023

CONTADOR INSTITUCIONAL

MAXIMA AUTORIDAD INSTITUCIONAL

RECTORIA




Republica de Honduras

UNIVERSIDAD NACIONAL AUTÓNOMA DE HONDURAS
ESTADO DE RENDIMIENTO FINANCIERO
DEL 1 DE ENERO AL 31 DE DICIEMBRE 2022-2021
 (Valores en Lempiras)

30/01/2023 04:17:52 p.m.
 Gestión:2022
 r_efc_eeff_001
 Pagina 1 de 4

Cuenta Contable	Ejercicio Actual 31/12/2022	Ejercicio Anterior 31/12/2021	Nota
5 INGRESOS			
53 Ingresos de Operación			
531 Ingresos por Ventas	6,776,629.43	3,094,148.46	
5311 Venta de Bienes	6,776,629.43	3,094,148.46	1
53111 Venta de Bienes	6,776,629.43	3,094,148.46	
532 Venta de Servicios	197,902,092.36	184,587,053.60	
5321 Venta de Servicios	197,902,092.36	184,587,053.60	2
53211 Venta de Servicios	197,902,092.36	184,587,053.60	
Total Ingresos de Operación	204,678,721.79	187,681,202.06	
54 Ingresos de No Operación			
541 Intereses	27,275,714.24	28,597,028.86	
5411 Intereses por Préstamos	827,712.19	465,386.25	3
54111 Intereses por Préstamos	827,712.19	465,386.25	
5412 Intereses por Depósitos	26,448,002.05	23,685,518.46	4
54121 Intereses por Depósitos	26,448,002.05	23,685,518.46	
5413 Intereses por Títulos y Valores	0.00	4,446,124.15	5
54131 Intereses por Títulos y Valores	0.00	4,446,124.15	
542 Alquileres	4,480,853.33	379,750.00	6
5421 Alquileres	4,480,853.33	379,750.00	
54212 Otros Alquileres	4,480,853.33	379,750.00	
544 Ingresos Varios de No Operación	3,822,000.67	1,484,676.88	7
5441 Ingresos Varios de No Operación	3,822,000.67	1,484,676.88	
54411 Ingresos Varios de No Operación	3,822,000.67	1,484,676.88	
Total Ingresos de No Operación	35,578,568.24	30,461,455.74	
55 Donaciones y Transferencias			
551 Donaciones Corrientes	2,299,486.31	8,107,920.15	
5511 Donaciones Corrientes del Sector Público	600,000.00	0.00	8
55111 Donaciones Corrientes de la Administración Central	600,000.00	0.00	
5512 Donaciones Corrientes del Sector Externo	1,699,486.31	8,107,920.15	9
55121 Donaciones Corrientes del Sector Externo	1,699,486.31	8,107,920.15	
553 Transferencias Corrientes	4,674,839,999.32	4,536,920,310.26	
5531 Transferencias Corrientes del Sector Público	4,674,839,999.32	4,536,920,310.26	10
55311 Transferencias de la Administración Central	4,674,839,999.32	4,536,920,310.26	
554 Transferencias de Capital	100,000,000.00	95,000,000.00	
5541 Transferencias de Capital Recibidas del Sector Publico	100,000,000.00	95,000,000.00	11
55411 Transferencias de Capital de la Administracion Central	100,000,000.00	95,000,000.00	
Total Donaciones y Transferencias	4,777,139,485.63	4,640,028,230.41	
56 Otros Ingresos			
561 Otros Ingresos	20,986,655.93	23,539,832.37	
5611 Ganancias	20,464,057.52	22,901,823.49	12
56114 Ganancias en Diferencias de Cambio	20,464,057.52	22,901,823.49	
5612 Ingresos Varios	522,598.41	638,008.88	13
56123 Otros Ingresos	522,598.41	638,008.88	
Total Otros Ingresos	20,986,655.93	23,539,832.37	
TOTAL INGRESOS	5,038,383,431.59	4,881,710,720.58	
6 GASTOS			
61 Gastos de Consumo			
611 Servicios Personales	4,551,683,461.99	4,320,501,775.93	



Republica de Honduras

UNIVERSIDAD NACIONAL AUTÓNOMA DE HONDURAS
ESTADO DE RENDIMIENTO FINANCIERO
DEL 1 DE ENERO AL 31 DE DICIEMBRE 2022-2021
(Valores en Lempiras)

30/01/2023 04:17:52 p.m.
Gestión:2022
r_efc_eeff_001
Página 2 de 4

Cuenta Contable	Ejercicio Actual 31/12/2022	Ejercicio Anterior 31/12/2021	Nota
6111 Remuneraciones	4,551,683,461.99	4,320,501,775.93	
61111 Sueldos y Salarios	3,643,259,976.32	3,488,440,725.16	14
61112 Contribuciones Patronales	575,144,364.70	598,433,793.21	15
61113 Prestaciones Sociales	333,279,120.97	233,627,257.56	16
612 Servicios no Personales	306,126,785.92	272,455,360.31	
6121 Servicios Básicos	72,346,031.97	40,422,896.48	
61211 Servicios Básicos	72,346,031.97	40,422,896.48	17
6122 Alquileres y Derechos	6,447,167.44	7,898,267.41	
61221 Alquileres y Derechos	6,447,167.44	7,898,267.41	
6123 Mantenimiento y Reparación de Bienes	3,131,370.06	1,112,015.85	
61231 Mantenimiento y Reparación de Bienes	3,131,370.06	1,112,015.85	18
6124 Mantenimiento y Reparación de Maquinaria y Equipo	25,166,011.10	32,699,510.76	
61241 Mantenimiento y Reparación de Maquinaria y Equipo	25,166,011.10	32,699,510.76	19
6125 Servicios Técnicos y Profesionales	9,161,190.29	7,707,656.52	
61251 Servicios Técnicos y Profesionales	9,161,190.29	7,707,656.52	20
6126 Servicios Comerciales y Financieros	38,810,974.97	43,095,856.00	
61261 Servicios Comerciales y Financieros	38,810,974.97	43,095,856.00	21
6127 Pasajes, Viáticos y otros Gastos de Viaje	24,008,295.27	6,579,889.54	
61271 Pasajes, Viáticos y otros Gastos de Viaje	24,008,295.27	6,579,889.54	22
6128 Impuestos, Derechos, Tasas, Gastos Judiciales y Premios	34,606,913.51	42,576,301.10	
61282 Derechos y Tasas	1,214,492.88	1,219,025.70	
61284 Cánones y Regalías	28,936.01	54,600.03	23
61285 Gastos Judiciales	33,363,484.62	41,302,675.37	24
6129 Otros Servicios no Personales	92,448,831.31	90,362,966.65	
61291 Otros Servicios no Personales	92,448,831.31	90,362,966.65	25
613 Materiales y Suministros	53,196,189.26	31,866,471.94	
6131 Materiales y Suministros	39,526,509.47	25,188,234.74	
61311 Productos Alimenticios, Agropecuarios y Forestales	10,451,916.80	5,649,423.28	26
61312 Textiles y Vestuarios	1,806,391.43	1,576,258.70	27
61313 Productos de Papel, Cartón e Impresos	5,013,638.60	1,148,965.07	28
61314 Productos de Cuero y Caucho	875,302.35	81,900.72	29
61315 Productos Químicos	12,242,332.40	12,075,359.30	30
61316 Productos Farmacéuticos y Medicinales	406,876.58	3,238,657.50	31
61317 Productos Metálicos	6,653,582.76	1,004,406.11	32
61318 Productos Minerales no Metálicos	2,076,468.55	413,264.06	33
6132 Materiales y Suministros Diversos	13,669,679.79	6,678,237.20	
61321 Elementos de Limpieza y Aseo Personal	1,880,055.70	684,083.17	34
61322 Útiles de Escritorio, Oficina y enseñanza	1,475,600.48	421,705.57	35
61323 Útiles y Materiales Eléctricos	2,040,765.35	2,158,600.42	36
61324 Utensilios de Cocina y Comedor	139,394.91	15,961.06	37
61325 Instrumental, Materiales y Suministros Médicos	2,572,716.98	1,301,718.13	38
61326 Repuestos y Accesorios	5,305,592.07	2,096,168.85	39
61328 Útiles Deportivos, Recreativos y de Rescate	255,554.30	0.00	40
615 Gasto por Depreciación, Amortización y Agotamiento de Activos No Concesionados	100,393,591.22	96,190,966.15	
6152 Gasto por Depreciación Maquinaria y Equipo	97,177,966.20	93,777,613.92	
61521 Gasto por Depreciación Equipos de Oficina	3,911,659.80	2,969,626.27	41
61522 Gasto por Depreciación de Equipo Médicos y Sanitarios	11,265,657.00	11,082,364.14	42
61523 Gasto por Depreciación Equipos Educativos y Recreativos	4,066,096.06	4,054,069.56	43
61524 Gasto por Depreciación Equipos de Transporte	6,020,293.20	5,951,850.92	44
61525 Gasto por Depreciación Equipos de Producción	15,424,976.24	15,103,975.56	45
61526 Gasto por Depreciación Equipos de Comunicaciones	17,310,476.29	16,517,951.71	46




Republica de Honduras

UNIVERSIDAD NACIONAL AUTÓNOMA DE HONDURAS
ESTADO DE RENDIMIENTO FINANCIERO
DEL 1 DE ENERO AL 31 DE DICIEMBRE 2022-2021
 (Valores en Lempiras)

30/01/2023 04:17:52 p.m.
 Gestión:2022
 r_efc_eeff_001
 Pagina 3 de 4

Cuenta Contable	Ejercicio Actual 31/12/2022	Ejercicio Anterior 31/12/2021	Nota
6152 Gasto por Depreciación Maquinaria y Equipo	97,177,966.20	93,777,613.92	
61527 Gasto por Depreciación Equipos de Informática	38,761,066.11	37,702,398.56	47
61528 Gasto por Depreciación Equipo de Seguridad	417,741.50	395,377.20	48
6154 Gasto por Depreciación de Otros Bienes	2,605,443.27	2,393,044.73	
61541 Gasto por Depreciación de Equipos de Hogar/ Alojamiento	10,022.76	10,022.76	49
61542 Gasto por Depreciación de Libros Revistas y Otros Coleccionables	1,790,544.84	1,781,276.55	50
61543 Gasto por Depreciación Herramientas Mayores	396,756.27	370,322.16	51
61544 Gasto por Depreciación de Equipo de Laboratorio No Médico	408,119.40	231,423.26	52
6156 Amortización Activos Inmateriales	610,181.75	20,307.50	
61561 Amortización Activos Intangibles	610,181.75	20,307.50	53
617 Pérdidas Contingenciales	25,058,374.78	6,515,873.09	
6171 Pérdidas	25,058,374.78	6,515,873.09	
61715 Perdidas en Diferencias de Cambio	25,058,374.78	6,515,873.09	54
Total Gastos de Consumo	5,036,458,403.17	4,727,530,447.42	
63 Gastos Financieros de Largo Plazo			
632 Intereses de Préstamos Internos de Largo Plazo	60,357,675.25	64,867,888.82	
6321 Intereses de Préstamos del Sector Privado de Largo Plazo	4,511,110.83	5,320,965.54	
63211 Intereses de Préstamos del Sector Privado de Largo Plazo	4,511,110.83	5,320,965.54	55
6322 Intereses de Préstamos del Sector Publico de Largo Plazo	54,014,990.88	57,545,131.84	
63227 Intereses de Préstamos de Empresas Publicas de Seguridad Social de Largo Plazo	54,014,990.88	57,545,131.84	56
6325 Intereses, Comisiones y Otros Gastos de Deuda Pública Externa de Largo Plazo	1,831,573.54	2,001,791.44	
63252 Comisiones de Deuda Pública Externa de Largo Plazo	1,831,573.54	2,001,791.44	57
Total Gastos Financieros de Largo Plazo	60,357,675.25	64,867,888.82	
64 Donaciones,Transferencias y Subsidios			
641 Donaciones Corrientes	56,700.00	65,000.00	
6413 Donaciones Corrientes al Sector Privado	56,700.00	65,000.00	
64132 Donaciones Corrientes para Becas y Beneficios Especiales	56,700.00	65,000.00	58
643 Transferencias Corrientes	65,361,245.10	43,396,338.82	
6432 Transferencias Corrientes al Sector Externo	2,254,610.91	124,676.31	
64321 Transferencias a Organismos Internacionales	2,254,610.91	124,676.31	59
6433 Transferencias Corrientes al Sector Privado	63,106,634.19	43,271,662.51	
64332 Transferencias Corrientes para Becas y Beneficios Especiales	63,106,634.19	43,271,662.51	60
Total Donaciones,Transferencias y Subsidios	65,417,945.10	43,461,338.82	
TOTAL GASTOS	5,162,234,023.52	4,835,859,675.06	
7 CUENTAS DE CIERRE			
71 Cuentas de Cierre			
711 Cuentas de Cierre	-123,850,591.93	45,851,042.52	
7111 Resumen de Ingresos y Gastos	-123,850,591.93	45,851,042.52	
71111 Resumen de Ingresos y Gastos	-123,850,591.93	45,851,042.52	61
Total Cuentas de Cierre	-123,850,591.93	45,851,042.52	
TOTAL CUENTAS DE CIERRE	-123,850,591.93	45,851,042.52	



Republica de Honduras

UNIVERSIDAD NACIONAL AUTÓNOMA DE HONDURAS ESTADO DE RENDIMIENTO FINANCIERO

DEL 1 DE ENERO AL 31 DE DICIEMBRE 2022-2021

(Valores en Lempiras)

30/01/2023 04:17:53 p.m.
Gestión:2022
r_efc_eeff_001
Pagina 4 de 4

Cuenta Contable

Ejercicio Actual
31/12/2022

Ejercicio Anterior
31/12/2021

Nota



Lugar

Tegucigalpa

Fecha

31/01/2023

CONTADOR INSTITUCIONAL

MAXIMA AUTORIDAD INSTITUCIONAL



*UNIVERSIDAD PEDAGÓGICA
NACIONAL FRANCISCO
MORAZÁN (UPNFM)*



Republica de Honduras

UNIVERSIDAD PEDAGÓGICA NACIONAL FRANCISCO MORAZÁN

ESTADO DE SITUACION FINANCIERA

AL 31 DE DICIEMBRE 2022

(Valores en Lempiras)

23/01/2023 02:53:05 p.m.

Gestión: 2022

r_efc_eeff_001

Página 1 de 3

Cuenta Contable	Ejercicio Actual 31/12/2022	Ejercicio Anterior 31/12/2021	Nota
1 ACTIVO			
11 Activo Corriente			
111 Efectivo y Equivalentes			
1111 Caja	130,828,131.16	127,822,026.84	
11112 Caja General	297,780.11	404,985.11	
1112 Bancos	130,530,351.05	127,417,041.73	1
11122 Cuentas en Moneda Nacional	114,214,686.67	107,042,717.82	2
11123 Cuentas en Moneda Extranjera	16,315,664.38	20,374,323.91	3
112 Inversiones Financieras Corrientes			
1122 Otras Inversiones de Corto Plazo	2,088,576.78	2,225,928.89	
11221 Otras Inversiones de Corto Plazo	2,088,576.78	2,225,928.89	4
1123 Préstamos al Sector Privado de Corto Plazo	12,046,463.00	18,310,016.16	
11231 Préstamos al Sector Privado de Corto Plazo	1,630.50	506.76	
11234 Prestamos con Fondos de Programas Especiales	12,044,822.50	18,309,509.40	5
113 Cuentas a Cobrar Corrientes			
1131 Cuentas a Cobrar Corrientes	1,339,128.55	6,014,582.16	
11316 Cuentas por Cobrar Corrientes	1,337,267.10	6,012,720.71	6
11319 Reparos	1,861.45	1,861.45	
1136 Otros Anticipos	36,341,859.49	38,462,595.43	
11361 Anticipos a Proveedores y Contratistas	2,580,570.59	4,128,952.37	7
11362 Anticipos de Sueldos	70,928.75	643,282.91	8
11367 Otros Anticipos	33,690,360.15	33,690,360.15	9
1138 Garantías	5,000.00	5,000.00	
11382 Garantías Varias	5,000.00	5,000.00	
114 Fondos en Fideicomiso			
1141 Fondos en Fideicomiso	7,532,360.96	7,532,360.96	
11411 Fondos en Fideicomiso	7,532,360.96	7,532,360.96	
115 Inventarios			
1151 Bienes Inventariables	6,392,930.00	6,392,930.00	
11512 Materiales y Suministros	6,392,930.00	6,392,930.00	
116 Otros Activos Corrientes			
1161 Otros Activos Corrientes	15,000.00	15,000.00	
11611 Gastos Pagados por Adelantado	15,000.00	15,000.00	
Total Activo Corriente	196,589,439.94	206,780,440.44	
12 Activo no Corriente			
123 Propiedad, Planta y Equipo No concesionada			
1231 Tierras y Terrenos	18,448,595.56	18,448,595.56	
12311 Tierras y Terrenos	18,448,595.56	18,448,595.56	
1232 Edificios	307,043,474.06	307,043,474.06	
12321 Edificios No Viviendas	407,590,287.88	407,590,287.88	
12322 Depreciaciones Acumuladas de Edificios	-100,546,813.82	-100,546,813.82	
1235 Instalaciones	20,985.79	20,985.79	
12351 Instalaciones	4,085,000.83	4,085,000.83	
12352 Depreciaciones Acumuladas de Instalaciones	-4,064,015.04	-4,064,015.04	
124 Maquinaria y Equipo			
1241 Equipos de Oficina	7,166,286.97	5,988,043.93	
12411 Equipos de Oficina	19,367,631.06	18,189,388.02	10
12412 Depreciaciones Acumuladas de Equipo de Oficina	-12,201,344.09	-12,201,344.09	
1242 Equipos Médicos y Sanitarios	201,957.07	201,957.07	
12421 Equipos Médicos y Sanitarios	12,046,409.79	12,046,409.79	



Republica de Honduras

UNIVERSIDAD PEDAGÓGICA NACIONAL FRANCISCO MORAZÁN

ESTADO DE SITUACION FINANCIERA

AL 31 DE DICIEMBRE 2022

(Valores en Lempiras)

23/01/2023 02:53:05 p.m.

Gestión: 2022

r_efc_eeff_001

Página 2 de 3

Cuenta Contable	Ejercicio Actual 31/12/2022	Ejercicio Anterior 31/12/2021	Nota
1242 Equipos Médicos y Sanitarios	201,957.07	201,957.07	
12422 Depreciaciones Acumuladas de Equipo Médicos y Sanitarios	-11,844,452.72	-11,844,452.72	
1243 Equipos Educativos y Recreativos	2,206,578.51	2,097,312.41	
12431 Equipos Educativos y Recreativos	6,736,481.15	6,627,215.05	
12432 Depreciaciones Acumuladas de Equipo Educativos y Recreativos	-4,529,902.64	-4,529,902.64	
1244 Equipos de Transporte	3,622,601.35	3,839,365.30	
12441 Equipos de Transporte	15,839,338.87	17,647,582.37	11
12442 Depreciaciones Acumuladas de Equipos de Transporte	-12,216,737.52	-13,808,217.07	
1245 Equipos de Producción	1,763,790.05	1,678,510.05	
12451 Equipos de Producción	9,955,876.26	9,870,596.26	12
12452 Depreciaciones Acumuladas de Equipos de Producción	-8,192,086.21	-8,192,086.21	
1246 Equipos de Comunicaciones	297,957.60	297,957.60	
12461 Equipos de Comunicaciones	1,493,971.12	1,493,971.12	
12462 Depreciaciones Acumuladas de Equipos de Comunicaciones	-1,196,013.52	-1,196,013.52	
1247 Equipos de Informática	5,374,000.35	3,485,167.92	
12471 Equipos de Informática	23,186,268.74	21,297,643.30	13
12472 Depreciaciones Acumuladas de Equipos de Informática	-17,812,268.39	-17,812,475.38	
126 Otros Bienes	5,099,366.78	4,973,828.98	
1261 Equipo de Hogar /Alojamiento	142,448.51	140,295.71	
12611 Equipo de Hogar /Alojamiento	142,448.51	140,295.71	
1262 Libros, Revistas y Otros Coleccionables	4,442,327.53	4,442,327.53	
12621 Libros, Revistas y Otros Coleccionables	4,442,327.53	4,442,327.53	
1265 Herramientas Mayores	514,590.74	391,205.74	
12651 Herramientas Mayores	8,658,513.72	8,535,128.72	
12652 Depreciaciones Acumuladas de Herramientas Mayores	-8,143,922.98	-8,143,922.98	
128 Construcciones	373,734,473.28	359,828,495.46	
1281 Construcciones y Mejoras en Bienes de Dominio Privado	373,734,473.28	359,828,495.46	
12811 Construcciones y Mejoras en Bienes de Dominio Privado	366,508,196.84	354,396,274.86	14
12812 Supervisión de Construcciones y Mejoras en Bienes de Dominio Privado	7,226,276.44	5,432,220.60	15
129 Activos Intangibles	84,366.94	84,366.94	
1291 Activos Intangibles	84,366.94	84,366.94	
12911 Activos Intangibles	789,279.26	789,279.26	
12912 Amortización Acumulada de Activos Intangibles	-704,912.32	-704,912.32	
Total Activo no Corriente	725,064,434.31	707,988,061.07	
TOTAL ACTIVO	921,653,874.25	914,768,501.51	
2 PASIVO			
21 Pasivo Corriente			
211 Cuentas por Pagar	174,241,230.19	145,551,563.32	
2111 Cuentas por Pagar	296,039.07	622,491.46	
21111 Cuentas por Pagar Comerciales	296,039.07	622,491.46	16
2112 Remuneraciones por Pagar	1,060,471.69	2,306,391.41	
21121 Sueldos y Salarios por Pagar	1,060,471.69	2,306,391.41	17
2113 Aportes y Retenciones por Pagar	2,879,563.98	2,181,954.16	
21131 Contribuciones Patronales por Pagar	455,094.00	428,051.52	18
21132 Prestaciones Sociales por Pagar	1,530,605.19	143,940.37	
21134 Deducciones por Pagar	893,864.79	1,609,962.27	19
2114 Cargas Fiscales	249,134.37	284,497.89	
21141 Impuestos por Pagar	249,134.37	284,497.89	20
2115 Donaciones, Transferencias y Subsidios por Pagar	253,047.63	243,447.63	
21155 Transferencias por Pagar al Sector Privado	253,047.63	243,447.63	21



República de Honduras

UNIVERSIDAD PEDAGÓGICA NACIONAL FRANCISCO MORAZÁN

ESTADO DE SITUACION FINANCIERA

AL 31 DE DICIEMBRE 2022

(Valores en Lempiras)

23/01/2023 02:53:05 p.m.

Gestión: 2022

r_efc_eeff_001

Página 3 de 3

Cuenta Contable	Ejercicio Actual 31/12/2022	Ejercicio Anterior 31/12/2021	Nota
2119 Otras Cuentas por Pagar	169,502,973.45	139,912,780.77	
21191 Préstamos al Sector Privado por Pagar	151,408,987.99	134,053,701.28	22
21196 Otras Cuentas por Pagar	18,093,985.46	5,859,079.49	23
Total Pasivo Corriente	174,241,230.19	145,551,563.32	
TOTAL PASIVO	174,241,230.19	145,551,563.32	
3 PATRIMONIO			
31 Hacienda Pública			
314 Resultados	747,412,644.06	769,216,938.19	
3141 Resultados Acumulados de Ejercicios Anteriores	763,836,185.13	746,815,100.17	
31411 Resultados Acumulados de Ejercicios Anteriores	763,836,185.13	746,815,100.17	24
3142 Resultados del Ejercicio	-16,423,541.07	22,401,838.02	
31421 Resultados del Ejercicio	-16,423,541.07	22,401,838.02	
TOTAL PATRIMONIO	747,412,644.06	769,216,938.19	
TOTAL PASIVO Y PATRIMONIO	921,653,874.25	914,768,501.51	

Lugar Tegucigalpa, M.D.C., Fecha 07 de enero de 2023



CONTADOR INSTITUCIONAL

[Firma]
MAXIMA AUTORIDAD INSTITUCIONAL



HCE-RECTORIA
ADMINISTRATIVA



Republica de Honduras

UNIVERSIDAD PEDAGÓGICA NACIONAL FRANCISCO MORAZÁN

ESTADO DE RENDIMIENTO FINANCIERO

DEL 1 DE ENERO AL 31 DE DICIEMBRE 2022-2021

(Valores en Lempiras)

23/01/2023 02:53:34 p.m.

Gestión:2022

r_efc_eeff_001

Página 1 de 3

Cuenta Contable	Ejercicio Actual 31/12/2022	Ejercicio Anterior 31/12/2021	Nota
5 INGRESOS			
53 Ingresos de Operación			
532 Venta de Servicios	23,124,353.21	24,761,499.07	
5321 Venta de Servicios	23,124,353.21	24,761,499.07	
53211 Venta de Servicios	23,124,353.21	24,761,499.07	1
Total Ingresos de Operación	23,124,353.21	24,761,499.07	
54 Ingresos de No Operación			
541 Intereses	2,170,007.06	1,250,356.62	
5412 Intereses por Depósitos	1,759,240.44	781,263.45	
54121 Intereses por Depósitos	1,759,240.44	781,263.45	2
5413 Intereses por Títulos y Valores	410,766.62	469,093.17	
54131 Intereses por Titulos y Valores	410,766.62	469,093.17	3
542 Alquileres	220,209.24	0.00	
5421 Alquileres	220,209.24	0.00	
54212 Otros Alquileres	220,209.24	0.00	4
Total Ingresos de No Operación	2,390,216.30	1,250,356.62	
55 Donaciones y Transferencias			
553 Transferencias Corrientes	645,925,846.00	605,120,927.00	
5531 Transferencias Corrientes del Sector Público	645,925,846.00	605,120,927.00	
55311 Transferencias de la Administración Central	645,925,846.00	605,120,927.00	5
554 Transferencias de Capital	10,000,000.00	0.00	
5541 Transferencias de Capital Recibidas del Sector Publico	10,000,000.00	0.00	
55411 Transferencias de Capital de la Administracion Central	10,000,000.00	0.00	6
Total Donaciones y Transferencias	655,925,846.00	605,120,927.00	
56 Otros Ingresos			
561 Otros Ingresos	2,484,489.38	1,490,517.73	
5611 Ganancias	782,825.88	652,459.75	
56114 Ganancias en Diferencias de Cambio	782,825.88	652,459.75	7
5612 Ingresos Varios	1,701,663.50	838,057.98	
56121 Ingresos por Clasificar	106,023.23	470,324.08	8
56123 Otros Ingresos	1,595,640.27	367,733.90	9
Total Otros Ingresos	2,484,489.38	1,490,517.73	
TOTAL INGRESOS	683,924,904.89	632,623,300.42	
6 GASTOS			
61 Gastos de Consumo			
611 Servicios Personales	607,936,886.04	549,152,906.77	
6111 Remuneraciones	607,936,886.04	549,152,906.77	
61111 Sueldos y Salarios	507,153,503.71	484,868,822.21	10
61112 Contribuciones Patronales	64,923,415.74	55,354,461.93	11
61113 Prestaciones Sociales	35,859,966.59	8,929,622.63	12
612 Servicios no Personales	76,429,414.80	47,968,413.51	
6121 Servicios Básicos	8,057,149.75	4,934,293.67	
61211 Servicios Básicos	8,057,149.75	4,934,293.67	13
6122 Alquileres y Derechos	3,815,881.81	2,867,527.83	
61221 Alquileres y Derechos	3,815,881.81	2,867,527.83	14
6123 Mantenimiento y Reparación de Bienes	36,089,449.88	22,126,662.12	
61231 Mantenimiento y Reparación de Bienes	36,089,449.88	22,126,662.12	15
6124 Mantenimiento y Reparación de Maquinaria y Equipo	1,493,620.36	1,632,050.08	
61241 Mantenimiento y Reparación de Maquinaria y Equipo	1,493,620.36	1,632,050.08	



Republica de Honduras

UNIVERSIDAD PEDAGÓGICA NACIONAL FRANCISCO MORAZÁN

ESTADO DE RENDIMIENTO FINANCIERO

DEL 1 DE ENERO AL 31 DE DICIEMBRE 2022-2021

(Valores en Lempiras)

23/01/2023 02:53:34 p.m.

Gestión: 2022

r_efc_eeff_001

Página 2 de 3

Cuenta Contable	Ejercicio Actual 31/12/2022	Ejercicio Anterior 31/12/2021	Nota
6125 Servicios Técnicos y Profesionales	1,821,478.56	498,033.73	
61251 Servicios Técnicos y Profesionales	1,821,478.56	498,033.73	16
6126 Servicios Comerciales y Financieros	2,548,815.18	2,545,854.67	
61261 Servicios Comerciales y Financieros	2,548,815.18	2,545,854.67	17
6127 Pasajes, Viáticos y otros Gastos de Viaje	2,301,160.55	551,898.09	
61271 Pasajes, Viáticos y otros Gastos de Viaje	2,301,160.55	551,898.09	
6128 Impuestos, Derechos, Tasas, Gastos Judiciales y Premios	261,120.89	312,214.20	
61281 Impuestos	94,532.68	94,740.20	
61282 Derechos y Tasas	166,588.21	217,474.00	
6129 Otros Servicios no Personales	20,040,737.82	12,499,879.12	
61291 Otros Servicios no Personales	20,040,737.82	12,499,879.12	18
613 Materiales y Suministros	7,069,720.87	4,816,968.09	
6131 Materiales y Suministros	5,416,885.21	3,301,871.60	
61311 Productos Alimenticios, Agropecuarios y Forestales	470,030.95	88,037.43	
61312 Textiles y Vestuarios	1,196,862.73	40,658.24	
61313 Productos de Papel, Cartón e Impresos	966,743.38	695,770.84	
61314 Productos de Cuero y Caucho	11,741.00	153,084.00	
61315 Productos Químicos	1,195,156.29	1,253,880.88	
61316 Productos Farmaceuticos y Medicinales	116,999.75	57,025.00	
61317 Productos Metálicos	828,605.56	703,933.74	
61318 Productos Minerales no Metálicos	630,745.55	309,481.47	
6132 Materiales y Suministros Diversos	1,652,835.66	1,515,096.49	
61321 Elementos de Limpieza y Aseo Personal	54,593.25	55,728.46	
61322 Útiles de Escritorio, Oficina y enseñanza	119,554.09	103,684.18	
61323 Útiles y Materiales Eléctricos	470,343.20	541,424.21	
61324 Utensilios de Cocina y Comedor	2,086.00	10,127.88	
61325 Instrumental, Materiales y Suministros Medicos	120,224.89	89,504.75	
61326 Repuestos y Accesorios	647,652.23	692,960.79	
61328 Útiles Deportivos, Recreativos y de Rescate	238,382.00	21,666.22	
617 Pérdidas Contingenciales	962,941.04	951,134.17	
6171 Pérdidas	962,941.04	951,134.17	
61715 Perdidas en Diferencias de Cambio	939,766.75	951,134.17	19
61716 Pérdidas en Venta de Activos Fijos	23,174.29	0.00	
Total Gastos de Consumo	692,398,962.75	602,889,422.54	
64 Donaciones, Transferencias y Subsidios	7,949,483.21	7,332,039.86	
643 Transferencias Corrientes	7,949,483.21	7,332,039.86	
6431 Transferencias Corrientes al Sector Público	0.00	10,000.00	
64312 Transferencias Corrientes a Instituciones Descentralizadas	0.00	10,000.00	
6432 Transferencias Corrientes al Sector Externo	493,791.89	452,314.86	
64321 Transferencias a Organismos Internacionales	493,791.89	452,314.86	20
6433 Transferencias Corrientes al Sector Privado	7,455,691.32	6,869,725.00	
64332 Transferencias Corrientes para Becas y Beneficios Especiales	7,214,147.36	6,869,725.00	21
64333 Transferencias Corrientes para Prestaciones de Asistencia Social	241,543.96	0.00	
Total Donaciones, Transferencias y Subsidios	7,949,483.21	7,332,039.86	
TOTAL GASTOS	700,348,445.96	610,221,462.40	
7 CUENTAS DE CIERRE			
71 Cuentas de Cierre			
711 Cuentas de Cierre	-16,423,541.07	22,401,838.02	
7111 Resumen de Ingresos y Gastos	-16,423,541.07	22,401,838.02	
71111 Resumen de Ingresos y Gastos	-16,423,541.07	22,401,838.02	



Republica de Honduras

UNIVERSIDAD PEDAGÓGICA NACIONAL FRANCISCO MORAZÁN
ESTADO DE RENDIMIENTO FINANCIERO
DEL 1 DE ENERO AL 31 DE DICIEMBRE 2022-2021
(Valores en Lempiras)

23/01/2023 02:53:34 p.m.
Gestión: 2022
r_efc_eeff_001
Pagina 3 de 3

Cuenta Contable	Ejercicio Actual 31/12/2022	Ejercicio Anterior 31/12/2021	Nota
Total Cuentas de Cierre	-16,423,541.07	22,401,838.02	
TOTAL CUENTAS DE CIERRE	-16,423,541.07	22,401,838.02	

Lugar Tegucigalpa, M.D.C., Fecha 07 de enero de 2023



[Firma]
CONTADOR INSTITUCIONAL

[Firma]
MAXIMA AUTORIDAD INSTITUCIONAL



*UNIVERSIDAD NACIONAL DE
CIENCIAS FORESTALES
(UNACIFOR)*



Republica de Honduras

UNIVERSIDAD DE CIENCIAS FORESTALES
ESTADO DE SITUACION FINANCIERA
AL 31 DE DICIEMBRE 2022
 (Valores en Lempiras)

23/01/2023 02:31:04 p.m.
 Gestión: 2022
 r_efc_eeff_001
 Página 1 de 3

Cuenta Contable	Ejercicio Actual 31/12/2022	Ejercicio Anterior 31/12/2021	Nota
1 ACTIVO			
11 Activo Corriente			
111 Efectivo y Equivalentes	34,004,366.39	18,399,524.96	
1111 Caja	100,000.00	100,000.00	
11111 Caja Chica (Inst. Descentralizadas)	100,000.00	100,000.00	1
1112 Bancos	33,904,366.39	18,299,524.96	
11122 Cuentas en Moneda Nacional	6,051,751.20	6,051,751.20	2
11123 Cuentas en Moneda Extranjera	0.12	0.07	3
11124 Fondos de Instituciones en la CUT	27,852,615.07	12,247,773.69	4
113 Cuentas a Cobrar Corrientes	2,842,684.84	2,843,684.84	
1131 Cuentas a Cobrar Corrientes	557,363.09	557,363.09	
11311 Cuentas a Cobrar Corrientes por Impuestos	486,979.04	486,979.04	5
11316 Cuentas por Cobrar Corrientes	70,384.05	70,384.05	6
1132 Transferencias y otras cuentas por Cobrar	250,000.00	250,000.00	
11321 Transferencias por Cobrar	250,000.00	250,000.00	7
1136 Otros Anticipos	2,035,321.75	2,036,321.75	
11361 Anticipos a Proveedores y Contratistas	2,035,321.75	2,035,321.75	8
11367 Otros Anticipos	0.00	1,000.00	9
115 Inventarios	964,140.85	964,140.85	
1151 Bienes Inventariables	363,573.25	363,573.25	
11512 Materiales y Suministros	363,573.25	363,573.25	10
1152 Inventarios de Bienes en Producción	600,567.60	600,567.60	
11521 Materias Primas	178,071.00	178,071.00	11
11523 Productos Terminados	422,496.60	422,496.60	12
Total Activo Corriente	37,811,192.08	22,207,350.65	
12 Activo no Corriente			
121 Inversiones Financieras no Corrientes	2,106,324.70	2,106,324.70	
1216 Cuentas a Cobrar a Largo Plazo	2,106,324.70	2,106,324.70	
12161 Cuentas a Cobrar a Largo Plazo	2,106,324.70	2,106,324.70	13
123 Propiedad, Planta y Equipo No concesionada	302,638,515.61	293,845,390.65	
1231 Tierras y Terrenos	119,090,260.00	119,090,260.00	
12311 Tierras y Terrenos	119,090,260.00	119,090,260.00	14
1232 Edificios	183,548,255.61	174,755,130.65	
12321 Edificios No Viviendas	212,877,820.17	203,889,085.03	15
12322 Depreciaciones Acumuladas de Edificios	-29,329,564.56	-29,133,954.38	16
124 Maquinaria y Equipo	41,632,776.75	40,142,321.94	
1241 Equipos de Oficina	3,470,472.04	3,018,825.01	
12411 Equipos de Oficina	5,677,364.59	5,157,528.15	17
12412 Depreciaciones Acumuladas de Equipo de Oficina	-2,206,892.55	-2,138,703.14	18
1242 Equipos Médicos y Sanitarios	669,838.61	657,109.12	
12421 Equipos Médicos y Sanitarios	910,654.03	897,654.03	19
12422 Depreciaciones Acumuladas de Equipo Médicos y Sanitarios	-240,815.42	-240,544.91	20
1243 Equipos Educativos y Recreativos	6,181,977.69	5,937,028.49	
12431 Equipos Educativos y Recreativos	8,125,212.42	7,761,555.92	21
12432 Depreciaciones Acumuladas de Equipo Educativos y Recreativos	-1,943,234.73	-1,824,527.43	22
1244 Equipos de Transporte	13,034,239.30	13,035,587.19	
12441 Equipos de Transporte	20,437,930.01	20,437,930.01	23
12442 Depreciaciones Acumuladas de Equipos de Transporte	-7,403,690.71	-7,402,342.82	24
1245 Equipos de Producción	9,277,681.80	8,967,315.12	
12451 Equipos de Producción	13,032,932.78	12,694,336.15	25



Republica de Honduras

UNIVERSIDAD DE CIENCIAS FORESTALES
ESTADO DE SITUACION FINANCIERA
AL 31 DE DICIEMBRE 2022
 (Valores en Lempiras)

23/01/2023 02:31:04 p.m.
 Gestión:2022
 r_efc_eeff_001
 Pagina 2 de 3

Cuenta Contable	Ejercicio Actual 31/12/2022	Ejercicio Anterior 31/12/2021	Nota
1245 Equipos de Producción	9,277,681.80	8,967,315.12	
12452 Depreciaciones Acumuladas de Equipos de Producción	-3,755,250.98	-3,727,021.03	26
1246 Equipos de Comunicaciones	3,360,372.57	3,153,504.06	
12461 Equipos de Comunicaciones	4,634,232.27	4,362,377.77	27
12462 Depreciaciones Acumuladas de Equipos de Comunicaciones	-1,273,859.70	-1,208,873.71	28
1247 Equipos de Informática	5,265,936.78	4,956,134.35	
12471 Equipos de Informática	8,646,561.87	8,187,859.07	29
12472 Depreciaciones Acumuladas de Equipos de Informática	-3,380,625.09	-3,231,724.72	30
1248 Equipo de Seguridad	372,257.96	416,818.60	
12481 Equipo de Seguridad	462,495.22	462,495.22	31
12482 Depreciaciones Acumuladas de Equipo de Seguridad	-90,237.26	-45,676.62	32
125 Activos Biológicos	36,364.00	36,364.00	
1251 Activos Biológicos	36,364.00	36,364.00	
12511 Activos Biológicos	79,000.00	79,000.00	33
12512 Agotamiento Acumulado de Activos Biológicos	-42,636.00	-42,636.00	34
126 Otros Bienes	1,048,058.40	773,807.20	
1261 Equipo de Hogar /Alojamiento	341,287.57	191,100.68	
12611 Equipo de Hogar /Alojamiento	1,107,289.86	915,376.95	35
12612 Depreciaciones Acumuladas de Equipo de Hogar /Alojamiento	-766,002.29	-724,276.27	36
1265 Herramientas Mayores	706,770.83	582,708.52	
12651 Herramientas Mayores	898,559.41	769,653.66	37
12652 Depreciaciones Acumuladas de Herramientas Mayores	-191,788.58	-186,947.14	38
128 Construcciones	92,600.29	8,524,877.07	
1281 Construcciones y Mejoras en Bienes de Dominio Privado	92,600.29	8,524,877.07	
12811 Construcciones y Mejoras en Bienes de Dominio Privado	92,600.29	8,524,877.07	39
129 Activos Intangibles	2,392,622.04	2,392,622.04	
1291 Activos Intangibles	2,392,622.04	2,392,622.04	
12911 Activos Intangibles	2,392,622.04	2,392,622.04	40
Total Activo no Corriente	349,947,261.79	347,821,707.60	
TOTAL ACTIVO	387,758,453.87	370,029,058.25	
2 PASIVO			
21 Pasivo Corriente			
211 Cuentas por Pagar	4,208,003.14	9,274,294.57	
2111 Cuentas por Pagar	2,100,724.22	6,578,527.62	
21111 Cuentas por Pagar Comerciales	85,739.75	976,305.13	41
21112 Cuentas por Pagar Contratistas	2,014,984.47	5,602,222.49	42
2112 Remuneraciones por Pagar	530,377.55	1,719,985.12	
21121 Sueldos y Salarios por Pagar	525,877.55	0.00	43
21122 Otros Servicios No Personales por Pagar	4,500.00	1,719,985.12	44
2113 Aportes y Retenciones por Pagar	586,581.32	788.30	
21131 Contribuciones Patronales por Pagar	126,860.10	0.00	45
21133 Beneficios y Compensaciones por Pagar	458,932.92	0.00	46
21134 Deducciones por Pagar	788.30	788.30	47
2114 Cargas Fiscales	3,953.30	0.00	
21147 Impuestos Retenidos por Pagar	3,953.30	0.00	48
2115 Donaciones, Transferencias y Subsidios por Pagar	868,259.75	868,259.75	
21154 Transferencias por Pagar al Sector Público	868,259.75	868,259.75	49
2119 Otras Cuentas por Pagar	118,107.00	106,733.78	
21196 Otras Cuentas por Pagar	118,107.00	106,733.78	50
213 Fondos de Terceros	1,424,687.87	1,233,507.20	




Republica de Honduras

UNIVERSIDAD DE CIENCIAS FORESTALES
ESTADO DE SITUACION FINANCIERA
AL 31 DE DICIEMBRE 2022
 (Valores en Lempiras)

23/01/2023 02:31:04 p.m.
 Gestión:2022
 r_efc_eeff_001
 Pagina 3 de 3

Cuenta Contable	Ejercicio Actual 31/12/2022	Ejercicio Anterior 31/12/2021	Nota
2132 Depósitos a la Vista	1,424,687.87	1,233,507.20	
21327 Depositos en Garantía	1,424,687.87	1,233,507.20	51
214 Cuentas por Pagar Ejercicios Anteriores	2,920,930.40	2,636,580.23	
2141 Cuentas por Pagar Ejercicios Anteriores	2,724,484.06	2,441,964.65	
21411 Cuentas por Pagar Comerciales de Ejercicios Anteriores	642,088.68	592,381.52	52
21412 Cuentas por Pagar Contratistas de Ejercicios Anteriores	2,082,395.38	1,849,583.13	53
2142 Sueldos por Pagar de Ejercicios Anteriores	196,446.34	194,615.58	
21425 Otros Servicios No Personales por Pagar de Ejercicios Anteriores	196,446.34	194,615.58	54
217 Otros Pasivos Corrientes	995,016.79	995,016.79	
2171 Otros Pasivos Corrientes	995,016.79	995,016.79	
21711 Ingresos Cobrados por Adelantado	995,016.79	995,016.79	55
Total Pasivo Corriente	9,548,636.20	14,139,398.79	
22 Pasivo no Corriente			
221 Deudas de Largo Plazo	199,855.69	199,855.69	
2211 Deudas de Largo Plazo	199,855.69	199,855.69	
22111 Documentos y Efectos por Pagar de Largo Plazo	199,855.69	199,855.69	56
Total Pasivo no Corriente	199,855.69	199,855.69	
23 Provisiones			
231 Provisiones para Pasivos	106,456,981.79	100,081,557.06	
2313 Provisiones por Beneficios de Empleados	106,456,981.79	100,081,557.06	
23131 Provisiones por Beneficios de Empleados	106,456,981.79	100,081,557.06	57
Total Provisiones	106,456,981.79	100,081,557.06	
TOTAL PASIVO	116,205,475.68	114,420,811.54	
3 PATRIMONIO			
31 Hacienda Pública			
311 Capital	4,281,706.47	4,281,706.47	
3111 Capital	4,281,706.47	4,281,706.47	
31111 Capital	4,281,706.47	4,281,706.47	58
313 Revalúos	159,119,388.77	159,119,388.77	
3131 Revalúos	159,119,388.77	159,119,388.77	
31311 Revalúos	159,119,388.77	159,119,388.77	59
314 Resultados	108,151,882.95	92,207,151.47	
3141 Resultados Acumulados de Ejercicios Anteriores	85,215,454.51	93,144,224.51	
31411 Resultados Acumulados de Ejercicios Anteriores	85,215,454.51	93,144,224.51	60
3142 Resultados del Ejercicio	22,936,428.44	-937,073.04	
31421 Resultados del Ejercicio	22,936,428.44	-937,073.04	61
TOTAL PATRIMONIO	271,552,978.19	255,698,246.71	
TOTAL PASIVO Y PATRIMONIO	387,758,453.87	370,029,058.25	

Lugar SIGUATEPEQUE, COM. Fecha 23/ENERO/2023





República de Honduras

UNIVERSIDAD DE CIENCIAS FORESTALES

ESTADO DE RENDIMIENTO FINANCIERO

DEL 1 DE ENERO AL 31 DE DICIEMBRE 2022-2021

(Valores en Lempiras)

23/01/2023 02:32:06 p.m.

Gestión: 2022

r_efc_eeff_001

Página 1 de 3

Cuenta Contable	Ejercicio Actual 31/12/2022	Ejercicio Anterior 31/12/2021	Nota
5 INGRESOS			
53 Ingresos de Operación			
531 Ingresos por Ventas	2,843,145.80	1,131,240.34	
5311 Venta de Bienes	2,843,145.80	1,131,240.34	1
53111 Venta de Bienes	2,843,145.80	1,131,240.34	
532 Venta de Servicios	20,906,357.31	3,053,455.76	
5321 Venta de Servicios	20,906,357.31	3,053,455.76	2
53211 Venta de Servicios	20,906,357.31	3,053,455.76	
Total Ingresos de Operación	23,749,503.11	4,184,696.10	
54 Ingresos de No Operación			
542 Alquileres	573,867.42	342,361.53	
5421 Alquileres	573,867.42	342,361.53	3
54212 Otros Alquileres	573,867.42	342,361.53	
Total Ingresos de No Operación	573,867.42	342,361.53	
55 Donaciones y Transferencias			
553 Transferencias Corrientes	98,040,527.00	97,731,052.78	
5531 Transferencias Corrientes del Sector Público	98,040,527.00	97,731,052.78	4
55311 Transferencias de la Administración Central	98,040,527.00	97,731,052.78	
554 Transferencias de Capital	15,947,174.00	15,947,174.00	
5541 Transferencias de Capital Recibidas del Sector Público	15,947,174.00	15,947,174.00	5
55411 Transferencias de Capital de la Administración Central	15,947,174.00	15,947,174.00	
Total Donaciones y Transferencias	113,987,701.00	113,678,226.78	
56 Otros Ingresos			
561 Otros Ingresos	309,474.22	0.00	
5612 Ingresos Varios	309,474.22	0.00	6
56122 Ingresos de Ejercicios Anteriores	309,474.22	0.00	
Total Otros Ingresos	309,474.22	0.00	
TOTAL INGRESOS	138,620,545.75	118,205,284.41	
6 GASTOS			
61 Gastos de Consumo			
611 Servicios Personales	84,441,289.42	86,132,303.00	
6111 Remuneraciones	84,441,289.42	86,132,303.00	7
61111 Sueldos y Salarios	67,355,658.18	66,068,946.75	
61112 Contribuciones Patronales	9,344,412.01	9,364,296.88	8
61113 Prestaciones Sociales	7,741,219.23	10,699,059.37	9
612 Servicios no Personales	15,532,300.28	17,919,413.08	
6121 Servicios Básicos	2,402,882.12	1,579,621.98	10
61211 Servicios Básicos	2,402,882.12	1,579,621.98	
6123 Mantenimiento y Reparación de Bienes	4,255,866.87	7,194,699.25	11
61231 Mantenimiento y Reparación de Bienes	4,255,866.87	7,194,699.25	
6124 Mantenimiento y Reparación de Maquinaria y Equipo	1,227,812.70	1,458,365.96	12
61241 Mantenimiento y Reparación de Maquinaria y Equipo	1,227,812.70	1,458,365.96	
6125 Servicios Técnicos y Profesionales	461,261.04	1,759,985.12	13
61251 Servicios Técnicos y Profesionales	461,261.04	1,759,985.12	
6126 Servicios Comerciales y Financieros	2,825,783.46	1,995,586.49	14
61261 Servicios Comerciales y Financieros	2,825,783.46	1,995,586.49	
6127 Pasajes, Viáticos y otros Gastos de Viaje	2,004,314.77	1,717,913.15	15
61271 Pasajes, Viáticos y otros Gastos de Viaje	2,004,314.77	1,717,913.15	



Republica de Honduras

UNIVERSIDAD DE CIENCIAS FORESTALES
ESTADO DE RENDIMIENTO FINANCIERO
DEL 1 DE ENERO AL 31 DE DICIEMBRE 2022-2021
 (Valores en Lempiras)

23/01/2023 02:32:06 p.m.
 Gestión:2022
 r_efc_eeff_001
 Pagina 2 de 3

Cuenta Contable	Ejercicio Actual 31/12/2022	Ejercicio Anterior 31/12/2021	Nota
6128 Impuestos, Derechos, Tasas, Gastos Judiciales y Premios	349,459.63	347,423.15	
61282 Derechos y Tasas	349,459.63	347,423.15	16
6129 Otros Servicios no Personales	2,004,919.69	1,865,817.98	
61291 Otros Servicios no Personales	2,004,919.69	1,865,817.98	17
613 Materiales y Suministros	14,763,270.67	10,267,799.28	
6131 Materiales y Suministros	13,142,567.21	8,413,167.55	
61311 Productos Alimenticios, Agropecuarios y Forestales	8,309,200.10	1,940,487.56	18
61312 Textiles y Vestuarios	1,124,069.49	1,027,319.59	19
61313 Productos de Papel, Cartón e Impresos	315,891.47	479,244.41	20
61314 Productos de Cuero y Caucho	57,850.04	382,774.94	21
61315 Productos Químicos	2,707,670.43	3,190,050.08	22
61316 Productos Farmaceuticos y Medicinales	346,745.02	731,522.58	23
61317 Productos Metálicos	190,268.32	513,081.30	24
61318 Productos Minerales no Metálicos	90,872.34	148,687.09	25
6132 Materiales y Suministros Diversos	1,620,703.46	1,854,631.73	
61321 Elementos de Limpieza y Aseo Personal	181,386.11	316,335.06	26
61322 Útiles de Escritorio, Oficina y enseñanza	287,272.64	755,120.74	27
61323 Útiles y Materiales Eléctricos	354,498.18	197,334.00	28
61324 Utensilios de Cocina y Comedor	134,307.00	35,964.95	29
61325 Instrumental, Materiales y Suministros Medicos	30,000.00	80.00	30
61326 Repuestos y Accesorios	633,239.53	507,249.66	31
61329 Material de Guerra y Seguridad	0.00	42,547.32	32
615 Gasto por Depreciación, Amortización y Agotamiento de Activos No Concesionados	717,369.70	4,600,113.85	
6151 Gasto por Depreciación de la Propiedad	195,610.18	3,638,181.67	
61511 Gasto por Depreciación Edificios	195,610.18	3,638,181.67	33
6152 Gasto por Depreciación Maquinaria y Equipo	475,192.06	917,989.90	
61521 Gasto por Depreciación Equipos de Oficina	68,189.41	170,358.46	34
61522 Gasto por Depreciación de Equipo Médicos y Sanitarios	270.51	4,280.56	35
61523 Gasto por Depreciación Equipos Educativos y Recreativos	118,707.30	153,780.78	36
61524 Gasto por Depreciación Equipos de Transporte	1,347.89	0.00	37
61525 Gasto por Depreciación Equipos de Producción	28,229.95	49,245.43	38
61526 Gasto por Depreciación Equipos de Comunicaciones	64,985.99	127,528.86	39
61527 Gasto por Depreciación Equipos de Informática	148,900.37	412,795.81	40
61528 Gasto por Depreciación Equipo de Seguridad	44,580.64	0.00	41
6154 Gasto por Depreciación de Otros Bienes	46,567.46	43,942.28	
61541 Gasto por Depreciación de Equipos de Hogar/ Alojamiento	41,726.02	28,567.07	42
61543 Gasto por Depreciación Herramientas Mayores	4,841.44	15,375.21	43
Total Gastos de Consumo	115,454,230.07	118,919,629.21	
64 Donaciones,Transferencias y Subsidios			
643 Transferencias Corrientes	229,887.24	222,728.24	
6431 Transferencias Corrientes al Sector Público	91,000.00	91,000.00	
64312 Transferencias Corrientes a Instituciones Descentralizadas	91,000.00	91,000.00	44
6433 Transferencias Corrientes al Sector Privado	138,887.24	131,728.24	
64333 Transferencias Corrientes para Prestaciones de Asistencia Social	138,887.24	131,728.24	45
Total Donaciones,Transferencias y Subsidios	229,887.24	222,728.24	
TOTAL GASTOS	115,684,117.31	119,142,357.45	
7 CUENTAS DE CIERRE			
71 Cuentas de Cierre			
711 Cuentas de Cierre	22,936,428.44	-937,073.04	




Republica de Honduras

UNIVERSIDAD DE CIENCIAS FORESTALES
ESTADO DE RENDIMIENTO FINANCIERO
DEL 1 DE ENERO AL 31 DE DICIEMBRE 2022-2021
(Valores en Lempiras)

23/01/2023 02:32:06 p.m.
Gestión:2022
r_efc_oeff_001
Página 3 de 3

Cuenta Contable	Ejercicio Actual 31/12/2022	Ejercicio Anterior 31/12/2021	Nota
7111 Resumen de Ingresos y Gastos	22,936,428.44	-937,073.04	
71111 Resumen de Ingresos y Gastos	22,936,428.44	-937,073.04	46
Total Cuentas de Cierre	22,936,428.44	-937,073.04	
TOTAL CUENTAS DE CIERRE	22,936,428.44	-937,073.04	

Lugar SIGUADEPEQUE, COM. Fecha 23/ENERO/2023



*UNIVERSIDAD NACIONAL DE
AGRICULTURA (UNAG)*



Republica de Honduras

UNIVERSIDAD NACIONAL DE AGRICULTURA
ESTADO DE SITUACION FINANCIERA
AL 31 DE DICIEMBRE 2022
 (Valores en Lempiras)

31/01/2023 04:11:00 p.m.
 Gestión:2022
 r_efc_eeff_001
 Pagina 1 de 3

Cuenta Contable	Ejercicio Actual 31/12/2022	Ejercicio Anterior 31/12/2021	Nota
1 ACTIVO			
11 Activo Corriente			
111 Efectivo y Equivalentes	209,463,835.91	102,423,418.35	
1111 Caja	20,000.00	20,000.00	
11111 Caja Chica (Inst. Descentralizadas)	20,000.00	20,000.00	
1112 Bancos	209,443,835.91	102,403,418.35	
11124 Fondos de Instituciones en la CUT	190,472,657.13	75,248,850.25	1
11128 Otras Cuentas Bancarias	18,971,178.78	27,154,568.10	2
113 Cuentas a Cobrar Corrientes	1,787,285.70	2,391,685.04	
1131 Cuentas a Cobrar Corrientes	1,787,285.70	2,391,685.04	
11316 Cuentas por Cobrar Corrientes	1,787,285.70	2,391,685.04	3
115 Inventarios	46,468,486.37	8,867,159.99	
1151 Bienes Inventariables	46,460,741.34	8,859,414.96	
11511 Inventario de Bienes y Productos para la Venta	1,362,079.92	1,362,079.92	4
11512 Materiales y Suministros	39,409,201.21	2,345,711.23	5
11513 Medicamentos	5,689,460.21	5,151,623.81	6
1152 Inventarios de Bienes en Producción	7,745.03	7,745.03	
11522 Productos en Proceso	7,745.03	7,745.03	
Total Activo Corriente	257,719,607.98	113,682,263.38	
12 Activo no Corriente			
123 Propiedad, Planta y Equipo No concesionada	162,358,026.49	162,358,026.49	
1231 Tierras y Terrenos	2,125,018.62	2,125,018.62	
12311 Tierras y Terrenos	2,125,018.62	2,125,018.62	7
1232 Edificios	154,396,908.97	154,396,908.97	
12321 Edificios No Viviendas	154,396,908.97	154,396,908.97	8
1233 Viviendas para el Personal	1,110,696.91	1,110,696.91	
12331 Viviendas para el Personal	1,110,696.91	1,110,696.91	9
1235 Instalaciones	4,725,401.99	4,725,401.99	
12351 Instalaciones	4,725,401.99	4,725,401.99	10
124 Maquinaria y Equipo	171,382,029.21	158,826,335.57	
1241 Equipos de Oficina	38,220,114.24	33,753,768.43	
12411 Equipos de Oficina	38,220,114.24	33,753,768.43	11
1242 Equipos Médicos y Sanitarios	8,135,756.38	8,090,331.38	
12421 Equipos Médicos y Sanitarios	8,135,756.38	8,090,331.38	12
1243 Equipos Educativos y Recreativos	8,733,616.63	8,206,278.56	
12431 Equipos Educativos y Recreativos	8,733,616.63	8,206,278.56	13
1244 Equipos de Transporte	43,903,263.99	43,669,238.99	
12441 Equipos de Transporte	43,903,263.99	43,669,238.99	14
1245 Equipos de Producción	48,412,237.03	46,245,812.03	
12451 Equipos de Producción	48,412,237.03	46,245,812.03	15
1246 Equipos de Comunicaciones	3,994,002.19	2,906,288.15	
12461 Equipos de Comunicaciones	3,994,002.19	2,906,288.15	16
1247 Equipos de Informática	19,267,544.68	15,239,123.96	
12471 Equipos de Informática	19,267,544.68	15,239,123.96	17
1248 Equipo de Seguridad	715,494.07	715,494.07	
12481 Equipo de Seguridad	715,494.07	715,494.07	18
125 Activos Biológicos	12,623,247.00	9,500,234.92	
1251 Activos Biológicos	12,623,247.00	9,500,234.92	
12511 Activos Biológicos	12,623,247.00	9,500,234.92	19
126 Otros Bienes	43,523,295.42	39,270,443.26	



Republica de Honduras

UNIVERSIDAD NACIONAL DE AGRICULTURA

ESTADO DE SITUACION FINANCIERA

AL 31 DE DICIEMBRE 2022

(Valores en Lempiras)

31/01/2023 04:11:00 p.m.

Gestión:2022

r_efc_eeff_001

Página 2 de 3

Cuenta Contable	Ejercicio Actual 31/12/2022	Ejercicio Anterior 31/12/2021	Nota
1261 Equipo de Hogar /Alojamiento	16,309,999.34	15,930,810.09	
12611 Equipo de Hogar /Alojamiento	16,309,999.34	15,930,810.09	20
1262 Libros, Revistas y Otros Coleccionables	6,283,846.11	5,406,046.11	
12621 Libros, Revistas y Otros Coleccionables	6,283,846.11	5,406,046.11	21
1265 Herramientas Mayores	12,642,757.79	10,162,963.94	
12651 Herramientas Mayores	12,642,757.79	10,162,963.94	22
1266 Equipo para Laboratorio No Médico	8,286,692.18	7,770,623.12	
12661 Equipo para Laboratorio No Médico	8,286,692.18	7,770,623.12	23
127 Bienes de Dominio Público	732,612.14	732,612.14	
1274 Carreteras, Calles y Puentes	732,612.14	732,612.14	
12741 Carreteras, Calles y Puentes	732,612.14	732,612.14	24
128 Construcciones	199,731,690.35	160,305,601.40	
1281 Construcciones y Mejoras en Bienes de Dominio Privado	199,731,690.35	160,305,601.40	
12811 Construcciones y Mejoras en Bienes de Dominio Privado	199,564,390.35	160,138,301.40	25
12812 Supervisión de Construcciones y Mejoras en Bienes de Dominio Privado	167,300.00	167,300.00	26
129 Activos Inmateriales	577,774.58	407,298.14	
1291 Activos Intangibles	577,774.58	407,298.14	
12911 Activos Intangibles	577,774.58	407,298.14	27
Total Activo no Corriente	590,928,675.19	531,400,551.92	
TOTAL ACTIVO	848,648,283.17	645,082,815.30	
2 PASIVO			
21 Pasivo Corriente			
211 Cuentas por Pagar	184,190,472.04	129,427,455.67	
2111 Cuentas por Pagar	80,790,639.22	78,399,492.41	
21111 Cuentas por Pagar Comerciales	42,300,694.35	48,163,142.83	28
21112 Cuentas por Pagar Contratistas	38,489,944.87	30,236,349.58	29
2112 Remuneraciones por Pagar	740,630.86	204,007.88	
21121 Sueldos y Salarios por Pagar	410,630.86	20,007.88	30
21122 Otros Servicios No Personales por Pagar	330,000.00	184,000.00	31
2113 Aportes y Retenciones por Pagar	30,153,487.72	21,785,997.27	
21131 Contribuciones Patronales por Pagar	1,019,059.20	42,042.84	32
21133 Beneficios y Compensaciones por Pagar	29,134,428.52	21,743,954.43	33
2114 Cargas Fiscales	27,466,334.19	27,466,334.19	
21144 Gastos Judiciales por Pagar	27,466,334.19	27,466,334.19	34
2115 Donaciones, Transferencias y Subsidios por Pagar	19,411,321.21	1,571,623.92	
21155 Transferencias por Pagar al Sector Privado	19,411,321.21	1,571,623.92	35
2119 Otras Cuentas por Pagar	25,628,058.84	0.00	
21196 Otras Cuentas por Pagar	25,628,058.84	0.00	36
213 Fondos de Terceros	177,242.45	177,242.45	
2131 Fondos de Terceros en Custodia y Garantía	177,242.45	177,242.45	
21312 Fondos de Terceros Recibidos en Garantía	177,242.45	177,242.45	37
214 Cuentas por Pagar Ejercicios Anteriores	33,914,935.85	91,698,935.45	
2141 Cuentas por Pagar Ejercicios Anteriores	22,533,020.06	69,445,603.20	
21411 Cuentas por Pagar Comerciales de Ejercicios Anteriores	13,952,573.24	55,069,423.38	38
21412 Cuentas por Pagar Contratistas de Ejercicios Anteriores	8,580,446.82	14,376,179.82	39
2142 Sueldos por Pagar de Ejercicios Anteriores	225,853.23	3,808,867.27	
21421 Sueldos por Pagar Funcionarios de Ejercicios Anteriores	41,853.23	2,281,273.17	40
21425 Otros Servicios No Personales por Pagar de Ejercicios Anteriores	184,000.00	1,527,594.10	41
2143 Contribuciones y Deducciones por Pagar de Ejercicios Anteriores	10,626,347.23	17,266,644.58	
21432 Prestaciones Sociales por Pagar de Ejercicios Anteriores	0.00	22,442.00	



Republica de Honduras

UNIVERSIDAD NACIONAL DE AGRICULTURA
ESTADO DE SITUACION FINANCIERA
AL 31 DE DICIEMBRE 2022
(Valores en Lempiras)

31/01/2023 04:11:00 p.m.
Gestión: 2022
r_efc_eeff_001
Página 3 de 3

Cuenta Contable	Ejercicio Actual 31/12/2022	Ejercicio Anterior 31/12/2021	Nota
2143 Contribuciones y Deducciones por Pagar de Ejercicios Anteriores	10,626,347.23	17,266,644.58	
21433 Beneficios y Compensaciones por Pagar de Ejercicios Anteriores	10,626,347.23	17,244,202.58	42
2144 Cargas Fiscales por Pagar de Ejercicios Anteriores	0.00	400.00	
21442 Derechos y Tasas por Pagar Ejercicios Anteriores	0.00	400.00	
2145 Transferencias y Subsidios por Pagar de Ejercicios Anteriores	529,715.33	1,177,420.40	
21452 Transferencias al Sector Privado por Pagar de Ejercicios Anteriores	529,715.33	1,177,420.40	43
Total Pasivo Corriente	218,282,650.34	221,303,633.57	
23 Provisiones			
231 Provisiones para Pasivos	267,692,923.53	249,266,411.28	
2313 Provisiones por Beneficios de Empleados	267,692,923.53	249,266,411.28	
23131 Provisiones por Beneficios de Empleados	267,692,923.53	249,266,411.28	44
Total Provisiones	267,692,923.53	249,266,411.28	
TOTAL PASIVO	485,975,573.87	470,570,044.85	
3 PATRIMONIO			
31 Hacienda Pública			
314 Resultados	362,672,709.30	174,512,770.45	
3141 Resultados Acumulados de Ejercicios Anteriores	209,430,028.08	136,092,717.29	
31411 Resultados Acumulados de Ejercicios Anteriores	209,430,028.08	136,092,717.29	45
3142 Resultados del Ejercicio	153,242,681.22	38,420,053.16	
31421 Resultados del Ejercicio	153,242,681.22	38,420,053.16	46
TOTAL PATRIMONIO	362,672,709.30	174,512,770.45	
TOTAL PASIVO Y PATRIMONIO	848,648,283.17	645,082,815.30	

Lugar Catacamas, Olancho, Fecha 30 de enero de 2023

CONTADOR INSTITUCIONAL



MAXIMA AUTORIDAD INSTITUCIONAL





Republica de Honduras

UNIVERSIDAD NACIONAL DE AGRICULTURA
ESTADO DE RENDIMIENTO FINANCIERO
DEL 1 DE ENERO AL 31 DE DICIEMBRE 2022-2021
(Valores en Lempiras)

31/01/2023 03:59:55 p.m.
Gestión:2022
r_efc_eeff_001
Pagina 1 de 3

Cuenta Contable	Ejercicio Actual 31/12/2022	Ejercicio Anterior 31/12/2021	Nota
5 INGRESOS			
53 Ingresos de Operación			
531 Ingresos por Ventas	27,145,733.20	21,413,918.60	
5311 Venta de Bienes	27,145,733.20	21,413,918.60	1
53111 Venta de Bienes			
532 Venta de Servicios	18,311,649.17	19,359,578.01	
5321 Venta de Servicios	18,311,649.17	19,359,578.01	2
53211 Venta de Servicios			
Total Ingresos de Operación	45,457,382.37	40,773,496.61	
55 Donaciones y Transferencias			
553 Transferencias Corrientes	492,077,732.50	394,898,307.58	
5531 Transferencias Corrientes del Sector Público	492,077,732.50	394,898,307.58	3
55311 Transferencias de la Administración Central			
554 Transferencias de Capital	62,832,395.00	32,411,033.48	
5541 Transferencias de Capital Recibidas del Sector Publico	62,832,395.00	32,411,033.48	4
55411 Transferencias de Capital de la Administracion Central			
Total Donaciones y Transferencias	554,910,127.50	427,309,341.06	
56 Otros Ingresos			
561 Otros Ingresos	3,077,762.08	0.00	
5612 Ingresos Varios	3,077,762.08	0.00	5
56123 Otros Ingresos			
Total Otros Ingresos	3,077,762.08	0.00	
TOTAL INGRESOS	603,445,271.95	468,082,837.67	
6 GASTOS			
61 Gastos de Consumo			
611 Servicios Personales	354,483,203.89	328,848,348.45	
6111 Remuneraciones	354,483,203.89	328,848,348.45	
61111 Sueldos y Salarios	288,502,379.45	265,028,632.56	6
61112 Contribuciones Patronales	35,884,153.44	32,246,645.89	7
61113 Prestaciones Sociales	29,916,671.00	31,393,070.00	8
61115 Gastos de Representacion	180,000.00	180,000.00	
612 Servicios no Personales	28,250,741.00	38,968,291.12	
6121 Servicios Básicos	8,389,676.97	8,622,702.49	
61211 Servicios Básicos	8,389,676.97	8,622,702.49	9
6122 Alquileres y Derechos	1,184,439.95	373,859.75	
61221 Alquileres y Derechos	1,184,439.95	373,859.75	10
6123 Mantenimiento y Reparación de Bienes	1,669,350.41	1,577,716.37	
61231 Mantenimiento y Reparación de Bienes	1,669,350.41	1,577,716.37	11
6124 Mantenimiento y Reparación de Maquinaria y Equipo	2,851,407.07	1,808,283.29	
61241 Mantenimiento y Reparación de Maquinaria y Equipo	2,851,407.07	1,808,283.29	12
6125 Servicios Técnicos y Profesionales	1,751,912.17	975,966.04	
61251 Servicios Técnicos y Profesionales	1,751,912.17	975,966.04	13
6126 Servicios Comerciales y Financieros	2,385,370.20	2,604,696.88	
61261 Servicios Comerciales y Financieros	2,385,370.20	2,604,696.88	14
6127 Pasajes, Viáticos y otros Gastos de Viaje	4,336,038.30	1,718,056.12	
61271 Pasajes, Viáticos y otros Gastos de Viaje	4,336,038.30	1,718,056.12	15
6128 Impuestos, Derechos, Tasas, Gastos Judiciales y Premios	1,181,929.43	2,139,559.18	
61281 Impuestos	0.00	162,660.00	16
61282 Derechos y Tasas	1,137,509.36	1,917,710.02	17



Republica de Honduras

UNIVERSIDAD NACIONAL DE AGRICULTURA
ESTADO DE RENDIMIENTO FINANCIERO
DEL 1 DE ENERO AL 31 DE DICIEMBRE 2022-2021
 (Valores en Lempiras)

31/01/2023 03:59:55 p.m.
 Gestión:2022
 r_efc_eeff_001
 Pagina 2 de 3

Cuenta Contable	Ejercicio Actual 31/12/2022	Ejercicio Anterior 31/12/2021	Nota
6128 Impuestos, Derechos, Tasas, Gastos Judiciales y Premios	1,181,929.43	2,139,559.18	
61284 Cánones y Regalías	44,420.07	59,189.16	18
6129 Otros Servicios no Personales	4,500,616.50	19,147,451.00	
61291 Otros Servicios no Personales	4,500,616.50	19,147,451.00	19
613 Materiales y Suministros	44,678,096.20	50,088,206.00	
6131 Materiales y Suministros	41,480,366.80	42,011,805.55	
61311 Productos Alimenticios, Agropecuarios y Forestales	30,791,098.22	19,962,350.65	20
61312 Textiles y Vestuarios	400,549.39	636,267.48	21
61313 Productos de Papel, Cartón e Impresos	338,987.24	1,112,304.97	22
61314 Productos de Cuero y Caucho	93,659.02	599,271.93	23
61315 Productos Químicos	9,016,205.40	13,346,849.25	24
61316 Productos Farmaceuticos y Medicinales	0.00	970,601.18	25
61317 Productos Metálicos	693,612.35	4,410,422.63	26
61318 Productos Minerales no Metálicos	146,255.18	973,737.46	27
6132 Materiales y Suministros Diversos	3,197,729.40	8,076,400.45	
61321 Elementos de Limpieza y Aseo Personal	401,211.93	1,046,794.22	28
61322 Útiles de Escritorio, Oficina y enseñanza	92,556.29	448,644.84	29
61323 Útiles y Materiales Eléctricos	216,600.98	2,607,940.17	30
61324 Utensilios de Cocina y Comedor	314,088.71	228,713.03	31
61325 Instrumental, Materiales y Suministros Medicos	307,987.05	962,869.12	32
61326 Repuestos y Accesorios	1,855,342.78	2,665,053.02	33
61328 Útiles Deportivos, Recreativos y de Rescate	9,941.66	116,386.05	34
617 Pérdidas Contingenciales	1,945.87	22,051.93	
6171 Pérdidas	1,945.87	22,051.93	
61715 Perdidas en Diferencias de Cambio	1,945.87	22,051.93	35
619 Baja de Activos	0.00	6,531,320.88	
6191 Baja de Activos	0.00	6,531,320.88	
61911 Baja de Activos Fijos	0.00	6,531,320.88	36
Total Gastos de Consumo	427,413,986.96	424,458,218.38	
64 Donaciones,Transferencias y Subsidios	22,788,603.77	5,204,566.13	
643 Transferencias Corrientes	22,788,603.77	5,204,566.13	
6431 Transferencias Corrientes al Sector Público	10,000.00	10,000.00	
64312 Transferencias Corrientes a Instituciones Descentralizadas	10,000.00	10,000.00	37
6432 Transferencias Corrientes al Sector Externo	382,677.95	373,483.35	
64321 Transferencias a Organismos Internacionales	382,677.95	373,483.35	38
6433 Transferencias Corrientes al Sector Privado	22,395,925.82	4,821,082.78	
64332 Transferencias Corrientes para Becas y Beneficios Especiales	20,015,969.31	2,764,482.24	39
64333 Transferencias Corrientes para Prestaciones de Asistencia Social	2,379,956.51	2,056,600.54	40
Total Donaciones,Transferencias y Subsidios	22,788,603.77	5,204,566.13	
TOTAL GASTOS	450,202,590.73	429,662,784.51	
7 CUENTAS DE CIERRE			
71 Cuentas de Cierre			
711 Cuentas de Cierre	153,242,681.22	38,420,053.16	
7111 Resumen de Ingresos y Gastos	153,242,681.22	38,420,053.16	
71111 Resumen de Ingresos y Gastos	153,242,681.22	38,420,053.16	
Total Cuentas de Cierre	153,242,681.22	38,420,053.16	
TOTAL CUENTAS DE CIERRE	153,242,681.22	38,420,053.16	



Republica de Honduras

UNIVERSIDAD NACIONAL DE AGRICULTURA
ESTADO DE RENDIMIENTO FINANCIERO
DEL 1 DE ENERO AL 31 DE DICIEMBRE 2022-2021
(Valores en Lempiras)

31/01/2023 03:59:55 p.m.
Gestión:2022
r_efc_eeff_001
Pagina 3 de 3

Cuenta Contable	Ejercicio Actual 31/12/2022	Ejercicio Anterior 31/12/2021	Nota
<p>Lugar <u>Catacamas, Olancho</u> , Fecha <u>30 de enero de 2023</u></p> <p> CONTADOR INSTITUCIONAL</p> <p></p> <p> MAXIMA AUTORIDAD INSTITUCIONAL</p> <p></p>			

ÍNDICE

I. ESTADOS FINANCIEROS CONSOLIDADOS DE LAS EMPRESAS PÚBLICAS NACIONALES.....	2
– ESTADO DE SITUACIÓN FINANCIERA	3
– ESTADO DE RENDIMIENTO FINANCIERO	6
– SUPLIDORA NACIONAL DE PRODUCTOS BÁSICOS (BANASUPRO)	9
– FERROCARRIL NACIONAL DE HONDURAS (FNH)	15
– INSTITUTO HONDUREÑO DE MERCADEO AGRÍCOLA (IHMA)	20
– EMPRESA DE CORREOS DE HONDURAS (HONDUCOR)	26
– EMPRESA HONDUREÑA DE TELECOMUNICACIONES (HONDUTEL)	31
– EMPRESA NACIONAL PORTUARIA (ENP)	38

CAPÍTULO VII.
ESTADOS FINANCIEROS
CONSOLIDADOS DE LAS
EMPRESAS PÚBLICAS
NACIONALES

ESTADO DE SITUACIÓN FINANCIERA

ESTADO DE SITUACIÓN FINANCIERA CONSOLIDADO
EMPRESAS PÚBLICAS NACIONALES
AL 31 DE DICIEMBRE DEL 2022
(Valores en lempiras)

Cta.	Descripción	BANASUPRO	FNH	IHMA	HONDUCOR	ENP	SANAA	ENEE	HONDUTEL	TOTAL CONSOLIDADO
1	ACTIVO									
11	Activo Corriente									
111	Efectivo y Equivalentes	370,766,710.06	1,596,891.60	112,221,533.46	13,189,351.17	1,086,064,212.98	0.00	0.00	149,831,570.80	1,733,670,270.07
1111	Caja	-21,201,931.11	0.00	27,000.00	182,959.63	0.00	0.00	0.00	813,931.15	-20,178,040.33
1112	Bancos	391,968,641.17	1,596,891.60	112,194,533.46	13,006,391.54	1,086,064,212.98	0.00	0.00	149,017,639.65	1,753,848,310.40
113	Cuentas a Cobrar Corrientes	341,885,661.27	18,799,195.98	108,712,600.48	6,660,902.75	119,027,294.79	0.00	0.00	2,433,242,393.58	3,028,328,048.85
1131	Cuentas a Cobrar Corrientes	341,885,661.27	16,593,391.52	108,634,234.09	6,660,902.75	108,951,039.76	0.00	0.00	2,250,948,592.30	2,833,673,821.69
1132	Transferencias y Otras Cuentas por Cobrar	0.00	0.00	0.00	0.00	0.00	0.00	0.00	54,127,504.34	54,127,504.34
1133	Documentos y Efectos por Cobrar	0.00	2,205,804.46	0.00	0.00	0.00	0.00	0.00	112,536,939.19	114,742,743.65
1136	Otros Anticipos	0.00	0.00	78,366.39	0.00	8,133,511.51	0.00	0.00	15,629,357.75	23,841,235.65
1138	Garantías	0.00	0.00	0.00	0.00	1,942,743.52	0.00	0.00	0.00	1,942,743.52
115	Inventarios	69,716,095.41	579,107.29	634,505,267.99	3,480,522.85	72,360,101.26	0.00	0.00	348,783,119.07	1,129,424,213.87
1151	Bienes Inventariables	69,716,095.41	579,107.29	634,505,267.99	3,480,522.85	93,559,154.65	0.00	0.00	348,783,119.07	1,150,623,267.26
1154	Previsiones para Inventarios	0.00	0.00	0.00	0.00	-21,199,053.39	0.00	0.00	0.00	-21,199,053.39
116	Otros Activos Corrientes	27,064,316.15	4,850.00	8,910,646.54	124,048.00	13,110,903.51	0.00	0.00	17,930,656.67	67,145,420.87
1161	Otros Activos Corrientes	27,064,316.15	4,850.00	8,910,646.54	124,048.00	13,110,903.51	0.00	0.00	17,930,656.67	67,145,420.87
	TOTAL DEL ACTIVO CORRIENTE	809,432,782.89	20,980,044.87	864,350,048.47	23,454,824.77	1,290,562,512.54	0.00	0.00	2,949,787,740.12	5,958,567,953.66
12	Activo no Corriente									
121	Inversiones Financieras no Corrientes	0.00	0.00	250,000.00	0.00	10,105,154.45	0.00	0.00	246,215,314.00	256,570,468.45
1211	Títulos y Valores a Largo Plazo	0.00	0.00	0.00	0.00	0.00	0.00	0.00	246,215,314.00	246,215,314.00
1213	Depósitos a Largo Plazo	0.00	0.00	250,000.00	0.00	0.00	0.00	0.00	0.00	250,000.00
1216	Cuentas a Cobrar a Largo Plazo	0.00	0.00	0.00	0.00	10,105,154.45	0.00	0.00	0.00	10,105,154.45
123	Propiedad, Planta y Equipo No Concesionado	16,338,962.04	853,234.33	31,728,486.99	24,071,115.68	722,186,314.12	0.00	0.00	245,354,735.66	1,040,532,848.82
1231	Tierras y Terrenos	11,012,214.12	190,779.90	765,770.58	7,015,023.80	325,994,065.67	0.00	0.00	110,777,499.61	455,755,353.68
1232	Edificios	5,326,747.92	662,454.43	30,962,716.41	17,056,091.88	113,503,332.26	0.00	0.00	134,577,236.05	302,088,578.95
1235	Instalaciones	0.00	0.00	0.00	0.00	155,132,385.37	0.00	0.00	0.00	155,132,385.37
1236	Muelles	0.00	0.00	0.00	0.00	107,832,939.85	0.00	0.00	0.00	107,832,939.85
1237	Equipo de Navegación	0.00	0.00	0.00	0.00	19,723,590.97	0.00	0.00	0.00	19,723,590.97
124	Maquinaria y Equipo	11,273,312.86	98,640.83	15,666,560.21	10,788,711.24	41,965,994.08	0.00	0.00	1,776,052,919.61	1,855,846,138.83
1241	Equipos de Oficina	5,533,521.16	30,192.83	1,247,137.64	1,839,246.74	21,398,441.40	0.00	0.00	5,883,612.56	35,932,152.33
1242	Equipos Médicos y Sanitarios	0.00	0.00	4,401,273.10	0.00	0.00	0.00	0.00	0.00	4,401,273.10
1243	Equipos Educativos y Recreativos	0.00	0.00	8,258.46	15,197.25	0.00	0.00	0.00	0.00	23,455.71
1244	Equipos de Transporte	869,207.21	0.00	3,804,742.18	5,350,855.57	4,601,794.44	0.00	0.00	1,412,674.42	16,039,273.82
1245	Equipos de Producción	2,582,483.26	0.00	4,100,627.77	97,975.03	12,900,159.72	0.00	0.00	0.00	19,681,245.78
1246	Equipos de Comunicaciones	0.00	0.00	268,750.44	48,277.00	3,065,598.52	0.00	0.00	1,756,653,430.73	1,760,036,056.69
1247	Equipos de Informática	2,288,101.23	68,448.00	1,633,685.06	3,437,159.65	0.00	0.00	0.00	12,090,737.87	19,518,131.81
1248	Equipo de Seguridad	0.00	0.00	202,085.56	0.00	0.00	0.00	0.00	12,464.03	214,549.59
126	Otros Bienes	195,400.54	0.00	843,375.17	16,561.20	0.00	0.00	0.00	984,167.78	2,039,504.69
1261	Equipo de Hogar /Alojamiento	195,400.54	0.00	402,510.65	0.00	0.00	0.00	0.00	0.00	597,911.19
1262	Libros, Revistas y Otros Coleccionables	0.00	0.00	12,380.00	0.00	0.00	0.00	0.00	0.00	12,380.00
1265	Herramientas Mayores	0.00	0.00	111,931.27	16,561.20	0.00	0.00	0.00	984,167.78	1,112,660.25
1266	Equipo para Laboratorio No Médico	0.00	0.00	316,553.25	0.00	0.00	0.00	0.00	0.00	316,553.25
127	Bienes de Dominio Público	0.00	3,935,059.24	0.00	0.00	0.00	0.00	0.00	0.00	3,935,059.24
1274	Carreteras, Calles y Puentes	0.00	3,935,059.24	0.00	0.00	0.00	0.00	0.00	0.00	3,935,059.24
128	Construcciones	0.00	0.00	0.00	0.00	0.00	0.00	0.00	1,473,001,533.30	1,473,001,533.30
1282	Construcciones y Mejoras de Bienes de Dominio Público	0.00	0.00	0.00	0.00	0.00	0.00	0.00	1,473,001,533.30	1,473,001,533.30
129	Activos Inmateriales	1,271,293.28	0.00	133,843.10	76,314.97	4,628,884.95	0.00	0.00	5,297,758.27	11,408,094.57
1291	Activos Intangibles	1,271,293.28	0.00	133,843.10	76,314.97	4,628,884.95	0.00	0.00	5,297,758.27	11,408,094.57
13	Activos en Concesión									
14	Bienes por Depreciar									
15	Propiedades de Inversión									
	TOTAL DEL ACTIVO NO CORRIENTE	29,078,968.72	4,886,934.40	48,622,265.47	34,952,703.09	778,886,347.60	0.00	0.00	3,746,906,428.62	4,643,333,647.90
	TOTAL DEL ACTIVO	838,511,751.61	25,866,979.27	912,972,313.94	58,407,527.86	2,069,448,860.14	0.00	0.00	6,696,694,168.74	10,601,901,601.56
2	PASIVO									
21	PASIVO CORRIENTE									
211	Cuentas por Pagar	419,196,301.12	3,361,542.43	34,711,786.27	108,590,061.72	402,553,526.04	0.00	0.00	3,605,220,994.41	4,573,634,211.99
2111	Cuentas por Pagar	419,196,301.12	2,326,282.65	14,867,012.61	94,436,796.65	14,177,889.66	0.00	0.00	2,864,804,570.83	3,409,808,853.52
2112	Remuneraciones por Pagar	0.00	601,347.78	0.00	0.00	-2,875,271.08	0.00	0.00	0.00	-2,273,923.30
2113	Aportes y Retenciones por Pagar	0.00	0.00	48,622.97	14,153,265.07	215,055,884.28	0.00	0.00	286,390,154.38	515,647,926.70
2114	Cargas Fiscales	0.00	0.00	3,191,413.27	0.00	110,794,655.20	0.00	0.00	28,863,456.02	142,849,524.49
2115	Donaciones, Transferencias y Subsidios por Pagar	0.00	433,912.00	0.00	0.00	19,883,572.21	0.00	0.00	0.00	20,317,484.21
2116	Deuda Pública Interna por Pagar	0.00	0.00	16,604,737.42	0.00	0.00	0.00	0.00	0.00	16,604,737.42

Cta.	Descripción	BANASUPRO	FNH	IHMA	HONDUCOR	ENP	SANAA	ENEE	HONDUTEL	TOTAL CONSOLIDADO
2117	Deuda Pública Externa por Pagar	0.00	0.00	0.00	0.00	20,754,411.37	0.00	0.00	254,224,863.47	274,979,274.84
2119	Otras Cuentas por Pagar	0.00	0.00	0.00	0.00	24,762,384.40	0.00	0.00	170,937,949.71	195,700,334.11
212	Endeudamiento de Corto Plazo	0.00	0.00	17,089,389.06	0.00	0.00	0.00	0.00	1,041,057,747.79	1,058,147,136.85
2121	Documentos Comerciales de Corto Plazo	0.00	0.00	17,089,389.06	0.00	0.00	0.00	0.00	0.00	17,089,389.06
2124	Préstamos Internos del Sector Privado de Corto Plazo	0.00	0.00	0.00	0.00	0.00	0.00	0.00	350,183,279.14	350,183,279.14
2125	Financiamientos del Sector Externo de Corto Plazo	0.00	0.00	0.00	0.00	0.00	0.00	0.00	690,874,468.65	690,874,468.65
213	Fondos de Terceros	0.00	0.00	0.00	0.00	939,665.01	0.00	0.00	75,319,802.42	76,259,467.43
2131	Fondos de Terceros en Custodia y Garantía	0.00	0.00	0.00	0.00	939,665.01	0.00	0.00	75,319,802.42	76,259,467.43
	TOTAL DEL PASIVO CORRIENTE	419,196,301.12	3,361,542.43	51,801,175.33	108,590,061.72	403,493,191.05	0.00	0.00	4,721,598,544.62	5,708,040,816.27
22	Pasivo no Corriente									
222	Endeudamiento de Largo Plazo	0.00	0.00	12,587,942.01	0.00	38,469,254.93	0.00	0.00	469,513,111.82	520,570,308.76
2223	Préstamos Internos del Sector Público de Largo Plazo	0.00	0.00	12,587,942.01	0.00	0.00	0.00	0.00	0.00	12,587,942.01
2224	Deuda Pública Externa	0.00	0.00	0.00	0.00	38,469,254.93	0.00	0.00	469,513,111.82	507,982,366.75
223	Otros Pasivos no Corrientes	0.00	1,308,207.62	0.00	260,685.30	0.00	0.00	0.00	0.00	1,568,892.92
2231	Otros Pasivos no Corrientes	0.00	1,308,207.62	0.00	260,685.30	0.00	0.00	0.00	0.00	1,568,892.92
23	Provisiones									
231	Provisiones para Pasivos	0.00	0.00	0.00	0.00	97,585,424.27	0.00	0.00	0.00	97,585,424.27
2313	Provisiones por Beneficios de Empleados	0.00	0.00	0.00	0.00	97,585,424.27	0.00	0.00	0.00	97,585,424.27
	TOTAL DEL PASIVO NO CORRIENTE	0.00	1,308,207.62	12,587,942.01	260,685.30	136,054,679.20	0.00	0.00	469,513,111.82	619,724,625.95
	TOTAL PASIVO	419,196,301.12	4,669,750.05	64,389,117.34	108,850,747.02	539,547,870.25	0.00	0.00	5,191,111,656.44	6,327,765,442.22
3	PATRIMONIO									
31	Hacienda Pública									
311	Capital	83,564,868.06	9,207,513.41	125,666,952.98	42,051,903.48	2,404,065.72	0.00	0.00	61,020,483.52	323,915,787.17
3111	Capital	83,564,868.06	9,207,513.41	125,666,952.98	42,051,903.48	2,404,065.72	0.00	0.00	61,020,483.52	323,915,787.17
312	Reservas	0.00	0.00	0.00	0.00	12,566,531.87	0.00	0.00	0.00	12,566,531.87
3121	Reservas	0.00	0.00	0.00	0.00	12,566,531.87	0.00	0.00	0.00	12,566,531.87
313	Revaluos	0.00	0.00	0.00	0.00	153,388,923.13	0.00	0.00	2,233,425,396.72	2,386,814,319.85
3131	Revaluos	0.00	0.00	0.00	0.00	153,388,923.13	0.00	0.00	2,233,425,396.72	2,386,814,319.85
314	Resultados	335,750,582.43	11,989,715.81	722,916,243.62	-92,495,122.64	1,361,541,469.17	0.00	0.00	-788,863,367.94	1,550,839,520.45
3141	Resultados acumulados de ejercicios anteriores	179,445,357.59	11,624,461.41	576,433,465.14	-84,140,105.25	1,153,947,317.20	0.00	0.00	-597,289,584.44	1,240,020,911.65
3142	Resultados del ejercicio	156,305,224.84	365,254.40	146,482,778.48	-8,355,017.39	207,594,151.97	0.00	0.00	-191,573,783.50	310,818,608.80
	TOTAL PATRIMONIO	419,315,450.49	21,197,229.22	848,583,196.60	-50,443,219.16	1,529,900,989.89	0.00	0.00	1,505,582,512.30	4,274,136,159.34
	TOTAL DEL PASIVO Y PATRIMONIO	838,511,751.61	25,866,979.27	912,972,313.94	58,407,527.86	2,069,448,860.14	0.00	0.00	6,696,694,168.74	10,601,901,601.56



 GILMA LIZZETH ISCOA LICONA
 Contadora General de la República

ESTADO DE RENDIMIENTO FINANCIERO

ESTADO DE RENDIMIENTO FINANCIERO CONSOLIDADO
EMPRESAS PÚBLICAS NACIONALES
DEL 01 DE ENERO AL 31 DE DICIEMBRE DEL 2022
(Valores en lempiras)

Cta.	Descripción	BANASUPRO	FNH	IHMA	HONDUCOR	ENP	SANAA	ENEE	HONDUTEL	SUB TOTAL	ELIMINACIONES	TOTAL CONSOLIDADO
5	INGRESOS											
53	Ingresos de Operación	423,781,163.31	125,825.40	76,667,670.53	37,365,217.62	1,033,783,285.72	0.00	0.00	794,427,115.54	2,366,150,278.12	2,491,921.26	2,363,658,356.86
532	Venta de Servicios	0.00	0.00	4,644,258.61	0.00	0.00	0.00	0.00	0.00	4,644,258.61	0.00	4,644,258.61
5321	Venta de Servicios	0.00	0.00	4,644,258.61	0.00	0.00	0.00	0.00	0.00	4,644,258.61	0.00	4,644,258.61
533	Venta Bruta de Bienes y Servicios de Empresas Públicas	423,781,163.31	125,825.40	72,023,411.92	37,365,217.62	1,033,783,285.72	0.00	0.00	794,427,115.54	2,361,506,019.51	2,491,921.26	2,359,014,098.25
5331	Venta Bruta de Bienes de Empresas Públicas	423,781,163.31	0.00	72,023,411.92	1,785,183.07	0.00	0.00	0.00	0.00	497,589,758.30	0.00	497,589,758.30
5332	Venta Bruta de Servicios de Empresas Públicas	0.00	125,825.40	0.00	35,580,034.55	1,033,783,285.72	0.00	0.00	794,427,115.54	1,863,916,261.21	2,491,921.26	1,861,424,339.95
54	Ingresos de No Operación	1,269.84	10,702,624.99	10,606,213.99	1,424,281.37	356,237,102.54	0.00	0.00	26,168,066.87	405,139,559.60	0.00	405,139,559.60
541	Intereses	0.00	0.00	0.00	0.00	618,592.62	0.00	0.00	0.00	618,592.62	0.00	618,592.62
5412	Intereses por Depósitos	0.00	0.00	0.00	0.00	618,592.62	0.00	0.00	0.00	618,592.62	0.00	618,592.62
542	Alquileres	0.00	10,702,624.99	10,606,213.99	0.00	54,390,142.08	0.00	0.00	0.00	75,698,981.06	0.00	75,698,981.06
5421	Alquileres	0.00	10,702,624.99	10,606,213.99	0.00	54,390,142.08	0.00	0.00	0.00	75,698,981.06	0.00	75,698,981.06
543	Derechos sobre Bienes	0.00	0.00	0.00	0.00	204,710,657.05	0.00	0.00	0.00	204,710,657.05	0.00	204,710,657.05
5431	Derechos sobre Bienes	0.00	0.00	0.00	0.00	204,710,657.05	0.00	0.00	0.00	204,710,657.05	0.00	204,710,657.05
544	Ingresos Varios de No Operación	1,269.84	0.00	0.00	1,424,281.37	96,517,710.79	0.00	0.00	26,168,066.87	124,111,328.87	0.00	124,111,328.87
5441	Ingresos Varios de No Operación	1,269.84	0.00	0.00	1,424,281.37	96,517,710.79	0.00	0.00	26,168,066.87	124,111,328.87	0.00	124,111,328.87
55	Donaciones y Transferencias	202,353,089.00	3,055,615.00	98,800,000.00	91,180,327.00	365,931.00	0.00	0.00	342,510,789.00	738,265,751.00	0.00	738,265,751.00
551	Donaciones Corrientes	0.00	0.00	0.00	0.00	365,931.00	0.00	0.00	0.00	365,931.00	0.00	365,931.00
5513	Donaciones Corrientes del Sector Privado	0.00	0.00	0.00	0.00	365,931.00	0.00	0.00	0.00	365,931.00	0.00	365,931.00
553	Transferencias Corrientes	202,353,089.00	3,055,615.00	89,955,712.00	91,180,327.00	0.00	0.00	0.00	306,110,789.00	692,655,532.00	0.00	692,655,532.00
5531	Transferencias Corrientes del Sector Público	202,353,089.00	3,055,615.00	89,955,712.00	91,180,327.00	0.00	0.00	0.00	306,110,789.00	692,655,532.00	0.00	692,655,532.00
554	Transferencias de Capital	0.00	0.00	8,844,288.00	0.00	0.00	0.00	0.00	36,400,000.00	45,244,288.00	0.00	45,244,288.00
5541	Transferencias de Capital Recibidas del Sector Público	0.00	0.00	8,844,288.00	0.00	0.00	0.00	0.00	36,400,000.00	45,244,288.00	0.00	45,244,288.00
56	Otros Ingresos	0.00	0.00	0.00	0.00	35,120,555.72	0.00	0.00	0.00	35,120,555.72	0.00	35,120,555.72
561	Otros Ingresos	0.00	0.00	0.00	0.00	35,120,555.72	0.00	0.00	0.00	35,120,555.72	0.00	35,120,555.72
5611	Ganancias	0.00	0.00	0.00	0.00	28,164,283.14	0.00	0.00	0.00	28,164,283.14	0.00	28,164,283.14
5612	Ingresos Varios	0.00	0.00	0.00	0.00	6,956,272.58	0.00	0.00	0.00	6,956,272.58	0.00	6,956,272.58
	TOTAL DE INGRESOS CORRIENTES	626,135,522.15	13,884,065.39	186,073,884.52	129,969,825.99	1,425,506,874.98	0.00	0.00	1,163,105,971.41	3,544,676,144.44	2,491,921.26	3,542,184,223.18
6	GASTOS											
61	Gastos de Consumo	469,424,697.31	10,356,542.19	39,561,106.04	134,266,488.59	1,060,497,447.23	0.00	0.00	1,309,554,353.92	3,023,660,635.28	2,491,921.26	3,021,168,714.02
611	Servicios Personales	100,515,867.65	5,376,028.52	30,156,328.48	118,301,509.85	617,317,584.84	0.00	0.00	826,533,359.74	1,698,200,679.08	0.00	1,698,200,679.08
6111	Remuneraciones	100,515,867.65	5,376,028.52	30,156,328.48	118,301,509.85	617,317,584.84	0.00	0.00	826,533,359.74	1,698,200,679.08	0.00	1,698,200,679.08
612	Servicios no Personales	30,117,265.63	3,591,097.39	4,138,389.11	13,964,305.20	327,756,566.63	0.00	0.00	281,321,296.05	660,888,920.01	2,491,921.26	658,396,998.75
6121	Servicios Básicos	3,844,045.11	508,348.67	1,935,867.88	1,228,202.02	28,209,288.63	0.00	0.00	95,310,888.06	131,036,640.37	2,491,921.26	128,544,719.11
6122	Alquileres y Derechos	10,641,439.63	27,062.28	0.00	790,390.00	141,112,655.46	0.00	0.00	3,297,344.43	155,868,891.80	0.00	155,868,891.80
6123	Mantenimiento y Reparación de Bienes	50,046.63	518,244.60	719.99	10,594.00	3,890,731.87	0.00	0.00	111,472.26	4,581,809.35	0.00	4,581,809.35
6124	Mantenimiento y Reparación de Maquinaria y Equipo	2,470,197.83	175,482.00	316,186.32	81,033.63	0.00	0.00	0.00	12,490,250.09	15,533,149.87	0.00	15,533,149.87
6125	Servicios Técnicos y Profesionales	1,662,186.48	372,579.56	118,000.00	1,000.00	2,468,500.02	0.00	0.00	15,750.00	4,638,016.06	0.00	4,638,016.06
6126	Servicios Comerciales y Financieros	9,495,528.72	130,429.00	0.00	10,255,043.22	47,053,688.50	0.00	0.00	10,418,802.71	77,353,492.15	0.00	77,353,492.15
6127	Pasajes, Viáticos y otros Gastos de Viaje	1,155,205.36	337,103.50	1,005,767.50	285,837.57	4,834,841.86	0.00	0.00	1,018,078.00	8,636,833.79	0.00	8,636,833.79
6128	Impuestos, Derechos, Tasas y Gastos Judiciales	142,469.59	1,130,386.24	204,175.98	1,150,185.18	97,638,477.29	0.00	0.00	140,987,350.98	241,253,045.26	0.00	241,253,045.26
6129	Otros Servicios no Personales	656,146.28	391,461.54	557,671.44	162,019.58	2,548,383.00	0.00	0.00	17,671,359.52	21,987,041.36	0.00	21,987,041.36
613	Materiales y Suministros	4,307,575.72	679,422.28	1,749,565.00	2,000,673.54	24,091,995.68	0.00	0.00	19,537,685.86	52,366,918.08	0.00	52,366,918.08
6131	Materiales y Suministros	3,911,086.89	581,346.09	528,311.86	1,888,113.34	18,020,884.27	0.00	0.00	7,092,719.07	32,022,461.52	0.00	32,022,461.52
6132	Materiales y Suministros Diversos	396,488.83	98,076.19	1,221,253.14	112,560.20	6,071,111.41	0.00	0.00	12,444,966.79	20,344,456.56	0.00	20,344,456.56
614	Costos de Producción y Ventas	330,668,225.61	0.00	3,516,823.45	0.00	0.00	0.00	0.00	42,877,268.64	377,062,317.70	0.00	377,062,317.70
6141	Costos de Producción y Ventas	330,668,225.61	0.00	3,516,823.45	0.00	0.00	0.00	0.00	42,877,268.64	377,062,317.70	0.00	377,062,317.70
615	Gastos por Depreciación, Amortización y Agotamiento de Activos No	3,815,762.70	709,994.00	0.00	0.00	72,541,065.80	0.00	0.00	137,826,645.16	214,893,467.66	0.00	214,893,467.66
6151	Gastos por Depreciación de la Propiedad	0.00	94,086.85	0.00	0.00	48,185,178.18	0.00	0.00	8,123,726.41	56,402,991.44	0.00	56,402,991.44
6152	Gastos por Depreciación Maquinaria y Equipo	0.00	17,919.52	0.00	0.00	17,751,882.87	0.00	0.00	128,523,210.65	146,293,013.04	0.00	146,293,013.04
6154	Gasto por Depreciación de Otros Bienes	3,815,762.70	0.00	0.00	0.00	3,602,988.35	0.00	0.00	852,847.89	8,271,598.94	0.00	8,271,598.94
6155	Gastos por Depreciación Bienes de Dominio Público	0.00	597,987.63	0.00	0.00	0.00	0.00	0.00	0.00	597,987.63	0.00	597,987.63
6156	Amortización Activos Inmateriales	0.00	0.00	0.00	0.00	3,001,016.40	0.00	0.00	326,860.21	3,327,876.61	0.00	3,327,876.61
617	Pérdidas Contingenciales	0.00	0.00	0.00	0.00	18,652,837.80	0.00	0.00	1,458,098.47	20,110,936.27	0.00	20,110,936.27
6171	Pérdidas	0.00	0.00	0.00	0.00	18,652,837.80	0.00	0.00	1,458,098.47	20,110,936.27	0.00	20,110,936.27
619	Baja de Activos	0.00	0.00	0.00	0.00	137,396.48	0.00	0.00	0.00	137,396.48	0.00	137,396.48
6191	Baja de Activos	0.00	0.00	0.00	0.00	137,396.48	0.00	0.00	0.00	137,396.48	0.00	137,396.48
62	Gastos Financieros de Corto Plazo	0.00	0.00	0.00	0.00	1,109,072.09	0.00	0.00	7,668,939.54	8,778,011.63	0.00	8,778,011.63
622	Intereses de Préstamos Interno de Corto Plazo	0.00	0.00	0.00	0.00	0.00	0.00	0.00	7,668,939.54	7,668,939.54	0.00	7,668,939.54
6221	Intereses de Préstamos del Sector Privado de Corto Plazo	0.00	0.00	0.00	0.00	0.00	0.00	0.00	7,668,939.54	7,668,939.54	0.00	7,668,939.54
623	Intereses, Comisiones y Gastos de Deuda Pública Externa de Corto Plazo	0.00	0.00	0.00	0.00	1,109,072.09	0.00	0.00	0.00	1,109,072.09	0.00	1,109,072.09
6231	Intereses, Comisiones y Gastos de Deuda Pública Externa de Corto Plazo	0.00	0.00	0.00	0.00	1,109,072.09	0.00	0.00	0.00	1,109,072.09	0.00	1,109,072.09

Cta.	Descripción	BANASUPRO	FNH	IHMA	HONDUCOR	ENP	SANAA	ENEE	HONDUTEL	SUB TOTAL	ELIMINACIONES	TOTAL CONSOLIDADO
64	Donaciones, Transferencias y Subsidios	405,600.00	3,162,268.80	30,000.00	4,058,354.79	143,846,611.23	0.00	0.00	13,108,650.70	164,611,485.52	0.00	164,611,485.52
641	Donaciones Corrientes	57,800.00	0.00	0.00	0.00	2,786,964.83	0.00	0.00	0.00	2,844,764.83	0.00	2,844,764.83
6411	Donaciones Corrientes al Sector Público	0.00	0.00	0.00	0.00	442,849.00	0.00	0.00	0.00	442,849.00	0.00	442,849.00
6413	Donaciones Corrientes al Sector Privado	57,800.00	0.00	0.00	0.00	2,344,115.83	0.00	0.00	0.00	2,401,915.83	0.00	2,401,915.83
643	Transferencias Corrientes	347,800.00	3,162,268.80	30,000.00	4,058,354.79	141,059,646.40	0.00	0.00	13,108,650.70	161,766,720.69	0.00	161,766,720.69
6431	Transferencias Corrientes al Sector Público	0.00	10,000.00	30,000.00	10,000.00	136,891,716.39	0.00	0.00	0.00	136,941,716.39	0.00	136,941,716.39
6432	Transferencias Corrientes al Sector Externo	0.00	0.00	0.00	4,048,354.79	4,167,930.01	0.00	0.00	62,593.02	8,278,877.82	0.00	8,278,877.82
6433	Transferencias Corrientes al Sector Privado	347,800.00	3,152,268.80	0.00	0.00	0.00	0.00	0.00	13,046,057.68	16,546,126.48	0.00	16,546,126.48
65	Otros Gastos	0.00	0.00	0.00	0.00	12,459,592.46	0.00	0.00	24,347,810.75	36,807,403.21	0.00	36,807,403.21
651	Otros Gastos	0.00	0.00	0.00	0.00	12,459,592.46	0.00	0.00	24,347,810.75	36,807,403.21	0.00	36,807,403.21
6513	Otros Gastos Corrientes	0.00	0.00	0.00	0.00	0.00	0.00	0.00	24,347,210.75	24,347,210.75	0.00	24,347,210.75
6515	Devoluciones de Ingresos	0.00	0.00	0.00	0.00	1,184,065.42	0.00	0.00	0.00	1,184,065.42	0.00	1,184,065.42
6516	Descuentos y Comisiones Otorgados	0.00	0.00	0.00	0.00	0.00	0.00	0.00	600.00	600.00	0.00	600.00
6517	Gastos para Atención de Desastres o Emergencias	0.00	0.00	0.00	0.00	2,233,486.23	0.00	0.00	0.00	2,233,486.23	0.00	2,233,486.23
6518	Gastos por Concesión	0.00	0.00	0.00	0.00	9,042,040.81	0.00	0.00	0.00	9,042,040.81	0.00	9,042,040.81
71	TOTAL DE GASTOS CORRIENTES	469,830,297.31	13,518,810.99	39,591,106.04	138,324,843.38	1,217,912,723.01	0.00	0.00	1,354,679,754.91	3,233,857,535.64	2,491,921.26	3,231,365,614.38
711	Cuentas de Cierre											
711	RESUMEN DE INGRESOS Y GASTOS	156,305,224.84	365,254.40	146,482,778.48	-8,355,017.39	207,594,151.97	0.00	0.00	-191,573,783.50	310,818,608.80	0.00	310,818,608.80




 GILMA LIZZETH ISCOA LICÓN
 Contadora General de la República

*SUPLIDORA NACIONAL DE
PRODUCTOS BÁSICOS
(BANASUPRO)*



Republica de Honduras

SUPLIDORA NACIONAL DE PRODUCTOS BÁSICOS
ESTADO DE SITUACION FINANCIERA
AL 31 DE DICIEMBRE 2022
(Valores en Lempiras)

21/03/2023 01:22:42 p.m.
Gestión:2022
r_efc_eeff_001
Pagina 1 de 2

Cuenta Contable	Ejercicio Actual 31/12/2022	Ejercicio Anterior 31/12/2021	Nota
1 ACTIVO			
11 Activo Corriente			
111 Efectivo y Equivalentes	370,766,710.06	97,617,056.98	
1111 Caja	-21,201,931.11	-2,690,947.63	
11112 Caja General	-21,201,931.11	-2,690,947.63	1
1112 Bancos	391,968,641.17	100,308,004.61	
11122 Cuentas en Moneda Nacional	391,968,641.17	100,308,004.61	2
113 Cuentas a Cobrar Corrientes	341,885,661.27	455,632,976.96	
1131 Cuentas a Cobrar Corrientes	341,885,661.27	455,632,976.96	
11316 Cuentas por Cobrar Corrientes	341,885,661.27	455,632,976.96	3
115 Inventarios	69,716,095.41	38,949,590.67	
1151 Bienes Inventariables	69,716,095.41	38,949,590.67	
11511 Inventario de Bienes y Productos para la Venta	69,716,095.41	38,949,590.67	4
116 Otros Activos Corrientes	27,064,316.15	25,701,454.44	
1161 Otros Activos Corrientes	27,064,316.15	25,701,454.44	
11611 Gastos Pagados por Adelantado	24,009,054.54	23,385,244.93	5
11614 Activos Eventuales	3,055,261.61	2,316,209.51	6
Total Activo Corriente	809,432,782.89	617,901,079.05	
12 Activo no Corriente			
123 Propiedad, Planta y Equipo No concesionada	16,338,962.04	16,376,970.04	
1231 Tierras y Terrenos	11,012,214.12	11,012,214.12	
12311 Tierras y Terrenos	11,012,214.12	11,012,214.12	
1232 Edificios	5,326,747.92	5,364,755.92	
12321 Edificios No Viviendas	12,716,039.67	12,754,047.67	7
12322 Depreciaciones Acumuladas de Edificios	-7,389,291.75	-7,389,291.75	
124 Maquinaria y Equipo	11,273,312.86	12,597,278.68	
1241 Equipos de Oficina	5,533,521.16	5,542,111.82	
12411 Equipos de Oficina	6,142,137.02	6,150,539.82	8
12412 Depreciaciones Acumuladas de Equipo de Oficina	-608,615.86	-608,428.00	
1244 Equipos de Transporte	869,207.21	1,451,664.60	
12441 Equipos de Transporte	17,956,903.58	17,956,903.58	9
12442 Depreciaciones Acumuladas de Equipos de Transporte	-17,087,696.37	-16,505,238.98	
1245 Equipos de Producción	2,582,483.26	2,640,343.61	
12451 Equipos de Producción	3,255,710.42	3,232,660.33	10
12452 Depreciaciones Acumuladas de Equipos de Producción	-673,227.16	-592,316.72	
1247 Equipos de Informática	2,288,101.23	2,963,158.65	
12471 Equipos de Informática	7,592,634.85	7,712,315.44	11
12472 Depreciaciones Acumuladas de Equipos de Informática	-5,304,533.62	-4,749,156.79	
126 Otros Bienes	195,400.54	2,464,001.14	
1261 Equipo de Hogar /Alojamiento	195,400.54	2,464,001.14	
12611 Equipo de Hogar /Alojamiento	10,410,859.53	10,082,629.96	12
12612 Depreciaciones Acumuladas de Equipo de Hogar /Alojamiento	-10,215,458.99	-7,618,628.82	
129 Activos Intangibles	1,271,293.28	1,271,293.28	
1291 Activos Intangibles	1,271,293.28	1,271,293.28	
12911 Activos Intangibles	1,271,293.28	1,271,293.28	13
Total Activo no Corriente	29,078,968.72	32,709,543.14	
TOTAL ACTIVO	838,511,751.61	650,610,622.19	
2 PASIVO			
21 Pasivo Corriente			



Republica de Honduras

SUPLIDORA NACIONAL DE PRODUCTOS BÁSICOS
ESTADO DE SITUACION FINANCIERA
AL 31 DE DICIEMBRE 2022
 (Valores en Lempiras)

21/03/2023 01:22:42 p.m.
 Gestión:2022
 r_efc_eeff_001
 Página 2 de 2

Cuenta Contable	Ejercicio Actual 31/12/2022	Ejercicio Anterior 31/12/2021	Nota
211 Cuentas por Pagar	419,196,301.12	307,732,927.02	
2111 Cuentas por Pagar	419,196,301.12	307,732,927.02	
21111 Cuentas por Pagar Comerciales	419,196,301.12	307,732,927.02	14
Total Pasivo Corriente	419,196,301.12	307,732,927.02	
TOTAL PASIVO	419,196,301.12	307,732,927.02	
3 PATRIMONIO			
31 Hacienda Pública			
311 Capital	83,564,868.06	83,564,868.06	
3111 Capital	83,564,868.06	83,564,868.06	
31111 Capital	83,564,868.06	83,564,868.06	15
314 Resultados	335,750,582.43	259,312,827.11	
3141 Resultados Acumulados de Ejercicios Anteriores	179,445,357.59	246,503,380.32	
31411 Resultados Acumulados de Ejercicios Anteriores	179,445,357.59	246,503,380.32	16
3142 Resultados del Ejercicio	156,305,224.84	12,809,446.79	
31421 Resultados del Ejercicio	156,305,224.84	12,809,446.79	17
TOTAL PATRIMONIO	419,315,450.49	342,877,695.17	
TOTAL PASIVO Y PATRIMONIO	838,511,751.61	650,610,622.19	

Lugar

Tegucigalpa, M.D.C.

Fecha

21/03/2023

CONTADOR INSTITUCIONAL

MAXIMA AUTORIDAD INSTITUCIONAL





Republica de Honduras

SUPLIDORA NACIONAL DE PRODUCTOS BÁSICOS
ESTADO DE RENDIMIENTO FINANCIERO
DEL 1 DE ENERO AL 31 DE DICIEMBRE 2022-2021
 (Valores en Lempiras)

21/03/2023 01:24:45 p.m.
 Gestión:2022
 r_efc_eeff_001
 Pagina 1 de 3

Cuenta Contable	Ejercicio Actual 31/12/2022	Ejercicio Anterior 31/12/2021	Nota
5 INGRESOS			
53 Ingresos de Operación			
533 Venta Bruta de Bienes y Servicios de Empresas Públicas	423,781,163.31	856,629,620.34	
5331 Venta Bruta de Bienes de Empresas Públicas	423,781,163.31	856,629,620.34	1
53311 Venta Bruta de Bienes de Empresas Públicas	423,781,163.31	856,629,620.34	
Total Ingresos de Operación	423,781,163.31	856,629,620.34	
54 Ingresos de No Operación			
542 Alquileres	0.00	15,000.00	
5421 Alquileres	0.00	15,000.00	2
54212 Otros Alquileres	0.00	15,000.00	
544 Ingresos Varios de No Operación	1,269.84	770,312.37	
5441 Ingresos Varios de No Operación	1,269.84	770,312.37	3
54411 Ingresos Varios de No Operación	1,269.84	770,312.37	
Total Ingresos de No Operación	1,269.84	785,312.37	
55 Donaciones y Transferencias			
553 Transferencias Corrientes	202,353,089.00	139,753,089.00	
5531 Transferencias Corrientes del Sector Público	202,353,089.00	139,753,089.00	4
55311 Transferencias de la Administración Central	202,353,089.00	139,753,089.00	
Total Donaciones y Transferencias	202,353,089.00	139,753,089.00	
TOTAL INGRESOS	626,135,522.15	997,168,021.71	
6 GASTOS			
61 Gastos de Consumo			
611 Servicios Personales	100,515,867.65	141,553,348.65	
6111 Remuneraciones	91,272,083.27	126,225,596.41	5
61111 Sueldos y Salarios	1,519,045.29	5,292,474.35	6
61112 Contribuciones Patronales	2,250,931.94	4,580,089.37	7
61113 Prestaciones Sociales	180,000.00	135,000.00	8
61115 Gastos de Representación	5,293,807.15	5,320,188.52	9
61116 Comisiones sobre ventas	5,293,807.15	5,320,188.52	
612 Servicios no Personales	30,117,265.63	70,507,236.76	
6121 Servicios Básicos	3,844,045.11	4,001,833.72	
61211 Servicios Básicos	3,844,045.11	4,001,833.72	10
6122 Alquileres y Derechos	10,641,439.63	30,371,551.30	
61221 Alquileres y Derechos	10,641,439.63	30,371,551.30	11
6123 Mantenimiento y Reparación de Bienes	50,046.63	2,557,749.81	
61231 Mantenimiento y Reparación de Bienes	50,046.63	2,557,749.81	12
6124 Mantenimiento y Reparación de Maquinaria y Equipo	2,470,197.83	4,406,556.28	
61241 Mantenimiento y Reparación de Maquinaria y Equipo	2,470,197.83	4,406,556.28	13
6125 Servicios Técnicos y Profesionales	1,662,186.48	2,532,367.48	
61251 Servicios Técnicos y Profesionales	1,662,186.48	2,532,367.48	14
6126 Servicios Comerciales y Financieros	9,495,528.72	14,043,376.22	
61261 Servicios Comerciales y Financieros	9,495,528.72	14,043,376.22	15
6127 Pasajes, Viáticos y otros Gastos de Viaje	1,155,205.36	1,630,418.76	
61271 Pasajes, Viáticos y otros Gastos de Viaje	1,155,205.36	1,630,418.76	16
6128 Impuestos, Derechos, Tasas, Gastos Judiciales y Premios	142,469.59	95,819.95	
61282 Derechos y Tasas	142,469.59	89,819.95	17
61285 Gastos Judiciales	0.00	6,000.00	18
6129 Otros Servicios no Personales	656,146.28	10,867,563.24	
61291 Otros Servicios no Personales	656,146.28	10,867,563.24	19



Republica de Honduras

SUPLIDORA NACIONAL DE PRODUCTOS BÁSICOS
ESTADO DE RENDIMIENTO FINANCIERO
DEL 1 DE ENERO AL 31 DE DICIEMBRE 2022-2021
 (Valores en Lempiras)

21/03/2023 01:24:45 p.m.
 Gestión:2022
 r_efc_oeff_001
 Pagina 2 de 3

Cuenta Contable	Ejercicio Actual 31/12/2022	Ejercicio Anterior 31/12/2021	Nota
613 Materiales y Suministros	4,307,575.72	19,504,185.59	
6131 Materiales y Suministros	3,911,086.89	17,162,689.37	
61311 Productos Alimenticios, Agropecuarios y Forestales	710,539.41	854,812.22	20
61312 Textiles y Vestuarios	48,118.13	1,115,845.00	21
61313 Productos de Papel, Cartón e Impresos	178,855.28	5,412,213.24	22
61315 Productos Químicos	2,956,840.71	8,283,063.88	23
61317 Productos Metálicos	16,253.36	1,496,555.03	24
61318 Productos Minerales no Metálicos	480.00	200.00	25
6132 Materiales y Suministros Diversos	396,488.83	2,341,496.22	
61321 Elementos de Limpieza y Aseo Personal	14,442.21	1,084,488.15	26
61322 Útiles de Escritorio, Oficina y enseñanza	39,623.33	213,632.82	27
61323 Útiles y Materiales Eléctricos	20,625.89	4,111.25	28
61324 Utensilios de Cocina y Comedor	1,131.00	0.00	29
61326 Repuestos y Accesorios	320,666.40	1,039,264.00	30
614 Costos de Producción y Ventas	330,668,225.61	748,688,473.45	
6141 Costos de Producción y Ventas	330,668,225.61	748,688,473.45	
61412 Costos de Ventas	330,668,225.61	748,688,473.45	31
615 Gasto por Depreciación, Amortización y Agotamiento de Activos No Concesionados	3,815,762.70	3,778,530.47	
6154 Gasto por Depreciación de Otros Bienes	3,815,762.70	3,778,530.47	
61541 Gasto por Depreciación de Equipos de Hogar/ Alojamiento	3,815,762.70	3,778,530.47	32
Total Gastos de Consumo	469,424,697.31	984,031,774.92	
64 Donaciones, Transferencias y Subsidios			
641 Donaciones Corrientes	57,800.00	42,000.00	
6413 Donaciones Corrientes al Sector Privado	57,800.00	42,000.00	
64133 Donaciones Corrientes para Prestaciones de Asistencia Social	57,800.00	42,000.00	33
643 Transferencias Corrientes	347,800.00	284,800.00	
6431 Transferencias Corrientes al Sector Público	0.00	91,000.00	
64312 Transferencias Corrientes a Instituciones Descentralizadas	0.00	91,000.00	34
6433 Transferencias Corrientes al Sector Privado	347,800.00	193,800.00	
64332 Transferencias Corrientes para Becas y Beneficios Especiales	277,800.00	193,800.00	35
64333 Transferencias Corrientes para Prestaciones de Asistencia Social	70,000.00	0.00	36
Total Donaciones, Transferencias y Subsidios	405,600.00	326,800.00	
TOTAL GASTOS	469,830,297.31	984,358,574.92	
7 CUENTAS DE CIERRE			
71 Cuentas de Cierre			
711 Cuentas de Cierre	156,305,224.84	12,809,446.79	
7111 Resumen de Ingresos y Gastos	156,305,224.84	12,809,446.79	
71111 Resumen de Ingresos y Gastos	156,305,224.84	12,809,446.79	37
Total Cuentas de Cierre	156,305,224.84	12,809,446.79	
TOTAL CUENTAS DE CIERRE	156,305,224.84	12,809,446.79	



Republica de Honduras

SUPLIDORA NACIONAL DE PRODUCTOS BÁSICOS
ESTADO DE RENDIMIENTO FINANCIERO
DEL 1 DE ENERO AL 31 DE DICIEMBRE 2022-2021
(Valores en Lempiras)

21/03/2023 01:24:45 p.m.
Gestión: 2022
r_efc_eff_001
Pagina 3 de 3

Cuenta Contable

Ejercicio Actual
31/12/2022

Ejercicio Anterior
31/12/2021

Nota

Lugar

Tegucigalpa, M.D.C.

Fecha

21/03/2023



FERROCARRIL NACIONAL DE HONDURAS (FNH)



Republica de Honduras

FERROCARRIL NACIONAL DE HONDURAS

ESTADO DE SITUACION FINANCIERA

AL 31 DE DICIEMBRE 2022
(Valores en Lempiras)

25/01/2023 04:06:57 p.m.
Gestión:2022
r_efc_eeff_001
Pagina 1 de 2

Cuenta Contable	Ejercicio Actual 31/12/2022	Ejercicio Anterior 31/12/2021	Nota
1 ACTIVO			
11 Activo Corriente			
111 Efectivo y Equivalentes	1,596,891.60	1,475,652.32	
1112 Bancos	1,596,891.60	1,475,652.32	
11122 Cuentas en Moneda Nacional	0.00	12.00	
11124 Fondos de Instituciones en la CUT	1,596,891.60	1,475,640.32	1
113 Cuentas a Cobrar Corrientes	18,799,195.98	18,867,091.07	
1131 Cuentas a Cobrar Corrientes	16,593,391.52	16,593,391.52	
11316 Cuentas por Cobrar Corrientes	16,593,391.52	16,593,391.52	
1133 Documentos y Efectos por Cobrar	2,205,804.46	2,273,699.55	
11331 Documentos y Efectos por Cobrar	2,205,804.46	2,273,699.55	2
115 Inventarios	579,107.29	579,107.29	
1151 Bienes Inventariables	579,107.29	579,107.29	
11512 Materiales y Suministros	579,107.29	579,107.29	
116 Otros Activos Corrientes	4,850.00	4,850.00	
1161 Otros Activos Corrientes	4,850.00	4,850.00	
11611 Gastos Pagados por Adelantado	4,850.00	4,850.00	
Total Activo Corriente	20,980,044.87	20,926,700.68	
12 Activo no Corriente			
123 Propiedad, Planta y Equipo No concesionada	853,234.33	947,321.18	
1231 Tierras y Terrenos	190,779.90	190,779.90	
12311 Tierras y Terrenos	190,779.90	190,779.90	
1232 Edificios	662,454.43	756,541.28	
12321 Edificios No Viviendas	4,497,262.39	4,497,262.39	
12322 Depreciaciones Acumuladas de Edificios	-3,834,807.96	-3,740,721.11	3
124 Maquinaria y Equipo	98,640.83	17,919.65	
1241 Equipos de Oficina	30,192.83	17,919.65	
12411 Equipos de Oficina	1,655,200.78	1,625,008.08	4
12412 Depreciaciones Acumuladas de Equipo de Oficina	-1,625,007.95	-1,607,088.43	5
1244 Equipos de Transporte	0.00	0.00	
12441 Equipos de Transporte	10,730,780.78	10,730,780.78	
12442 Depreciaciones Acumuladas de Equipos de Transporte	-10,730,780.78	-10,730,780.78	
1245 Equipos de Producción	0.00	0.00	
12451 Equipos de Producción	2,388,122.05	2,388,122.05	
12452 Depreciaciones Acumuladas de Equipos de Producción	-2,388,122.05	-2,388,122.05	
1247 Equipos de Informática	68,448.00	0.00	
12471 Equipos de Informática	68,448.00	0.00	6
127 Bienes de Dominio Público	3,935,059.24	4,533,046.87	
1274 Carreteras, Calles y Puentes	3,935,059.24	4,533,046.87	
12741 Carreteras, Calles y Puentes	20,449,255.60	20,449,255.60	
12742 Depreciaciones Acumuladas de Carreteras, Calles y Puentes	-16,514,196.36	-15,916,208.73	7
Total Activo no Corriente	4,886,934.40	5,498,287.70	
TOTAL ACTIVO	25,866,979.27	26,424,988.38	
2 PASIVO			
21 Pasivo Corriente			
211 Cuentas por Pagar	3,361,542.43	4,338,020.69	
2111 Cuentas por Pagar	2,326,282.65	2,366,626.63	
21111 Cuentas por Pagar Comerciales	2,326,282.65	2,366,626.63	8



Republica de Honduras

FERROCARRIL NACIONAL DE HONDURAS ESTADO DE SITUACION FINANCIERA

AL 31 DE DICIEMBRE 2022

(Valores en Lempiras)

25/01/2023 04:06:57 p.m.

Gestión:2022

r_efc_eeff_001

Pagina 2 de 2

Cuenta Contable	Ejercicio Actual 31/12/2022	Ejercicio Anterior 31/12/2021	Nota
2112 Remuneraciones por Pagar	601,347.78	1,190,992.73	
21121 Sueldos y Salarios por Pagar	548,458.00	1,190,992.73	9
21122 Otros Servicios No Personales por Pagar	52,889.78	0.00	10
2113 Aportes y Retenciones por Pagar	0.00	75,847.45	
21131 Contribuciones Patronales por Pagar	0.00	75,847.45	
2114 Cargas Fiscales	0.00	349,377.44	
21142 Derechos y Tasas por Pagar	0.00	349,377.44	
2115 Donaciones, Transferencias y Subsidios por Pagar	433,912.00	355,176.44	
21155 Transferencias por Pagar al Sector Privado	433,912.00	355,176.44	11
Total Pasivo Corriente	3,361,542.43	4,338,020.69	
22 Pasivo no Corriente			
223 Otros Pasivos no Corrientes	1,308,207.62	1,308,207.62	
2231 Otros Pasivos no Corrientes	1,308,207.62	1,308,207.62	
22312 Previsiones y Reservas Técnicas de Largo Plazo	1,308,207.62	1,308,207.62	
Total Pasivo no Corriente	1,308,207.62	1,308,207.62	
TOTAL PASIVO	4,669,750.05	5,646,228.31	
3 PATRIMONIO			
31 Hacienda Pública			
311 Capital	9,207,513.41	9,207,513.41	
3111 Capital	9,207,513.41	9,207,513.41	
31111 Capital	9,207,513.41	9,207,513.41	
314 Resultados	11,989,715.81	11,571,246.66	
3141 Resultados Acumulados de Ejercicios Anteriores	11,624,461.41	13,149,793.23	
31411 Resultados Acumulados de Ejercicios Anteriores	11,624,461.41	13,149,793.23	12
3142 Resultados del Ejercicio	365,254.40	-1,578,546.57	
31421 Resultados del Ejercicio	365,254.40	-1,578,546.57	13
TOTAL PATRIMONIO	21,197,229.22	20,778,760.07	
TOTAL PASIVO Y PATRIMONIO	25,866,979.27	26,424,988.38	

Lugar San Pedro Sula, C. Fecha 26 Enero 2023



CONTADOR INSTITUCIONAL

MAXIMA AUTORIDAD INSTITUCIONAL





Republica de Honduras

FERROCARRIL NACIONAL DE HONDURAS
ESTADO DE RENDIMIENTO FINANCIERO
DEL 1 DE ENERO AL 31 DE DICIEMBRE 2022-2021
(Valores en Lempiras)

25/01/2023 04:08:00 p.m.
Gestión:2022
r_efc_eeff_001
Página 1 de 2

Cuenta Contable	Ejercicio Actual 31/12/2022	Ejercicio Anterior 31/12/2021	Nota
5 INGRESOS			
53 Ingresos de Operación			
533 Venta Bruta de Bienes y Servicios de Empresas Públicas	125,825.40	421,150.00	
5332 Venta Bruta de Servicios de Empresas Públicas	125,825.40	421,150.00	
53321 Venta Bruta de Servicios de Empresas Públicas	125,825.40	421,150.00	1
Total Ingresos de Operación	125,825.40	421,150.00	
54 Ingresos de No Operación			
542 Alquileres	10,702,624.99	7,702,426.88	
5421 Alquileres	10,702,624.99	7,702,426.88	
54211 Alquileres de Tierras y Terrenos	9,307,097.49	6,188,276.88	2
54212 Otros Alquileres	1,395,527.50	1,514,150.00	3
Total Ingresos de No Operación	10,702,624.99	7,702,426.88	
55 Donaciones y Transferencias			
553 Transferencias Corrientes	3,055,615.00	3,055,615.00	
5531 Transferencias Corrientes del Sector Público	3,055,615.00	3,055,615.00	
55311 Transferencias de la Administración Central	3,055,615.00	3,055,615.00	
Total Donaciones y Transferencias	3,055,615.00	3,055,615.00	
TOTAL INGRESOS	13,884,065.39	11,179,191.88	
6 GASTOS			
61 Gastos de Consumo			
611 Servicios Personales	5,376,028.52	5,621,052.85	
6111 Remuneraciones	5,376,028.52	5,621,052.85	
61111 Sueldos y Salarios	5,051,785.06	5,237,917.57	4
61112 Contribuciones Patronales	284,243.46	383,135.28	5
61114 Dietas	40,000.00	0.00	6
612 Servicios no Personales	3,591,097.39	2,571,247.93	
6121 Servicios Básicos	508,348.67	470,953.60	
61211 Servicios Básicos	508,348.67	470,953.60	7
6122 Alquileres y Derechos	27,062.28	22,000.00	
61221 Alquileres y Derechos	27,062.28	22,000.00	8
6123 Mantenimiento y Reparación de Bienes	518,244.60	223,976.89	
61231 Mantenimiento y Reparación de Bienes	518,244.60	223,976.89	9
6124 Mantenimiento y Reparación de Maquinaria y Equipo	175,482.00	57,715.15	
61241 Mantenimiento y Reparación de Maquinaria y Equipo	175,482.00	57,715.15	10
6125 Servicios Técnicos y Profesionales	372,579.56	240,000.00	
61251 Servicios Técnicos y Profesionales	372,579.56	240,000.00	11
6126 Servicios Comerciales y Financieros	130,429.00	74,526.00	
61261 Servicios Comerciales y Financieros	130,429.00	74,526.00	12
6127 Pasajes, Viáticos y otros Gastos de Viaje	337,103.50	279,086.00	
61271 Pasajes, Viáticos y otros Gastos de Viaje	337,103.50	279,086.00	13
6128 Impuestos, Derechos, Tasas, Gastos Judiciales y Premios	1,130,386.24	855,511.23	
61281 Impuestos	1,071,188.44	0.00	14
61282 Derechos y Tasas	50,697.80	855,511.23	15
61285 Gastos Judiciales	8,500.00	0.00	
6129 Otros Servicios no Personales	391,461.54	347,479.06	
61291 Otros Servicios no Personales	391,461.54	347,479.06	16
613 Materiales y Suministros	679,422.28	529,480.31	
6131 Materiales y Suministros	581,346.09	455,750.68	
61311 Productos Alimenticios, Agropecuarios y Forestales	143,095.84	93,641.57	17
61312 Textiles y Vestuarios	4,996.00	18,442.00	18



Republica de Honduras

FERROCARRIL NACIONAL DE HONDURAS
ESTADO DE RENDIMIENTO FINANCIERO
DEL 1 DE ENERO AL 31 DE DICIEMBRE 2022-2021
 (Valores en Lempiras)

25/01/2023 04:08:00 p.m.
 Gestión:2022
 r_efc_eeff_001
 Pagina 2 de 2

Cuenta Contable	Ejercicio Actual 31/12/2022	Ejercicio Anterior 31/12/2021	Nota
6131 Materiales y Suministros	581,346.09	455,750.68	
61313 Productos de Papel, Cartón e Impresos	54,062.77	46,564.50	19
61314 Productos de Cuero y Caucho	0.00	5,400.00	
61315 Productos Químicos	252,488.47	187,404.92	20
61316 Productos Farmacéuticos y Medicinales	86,269.57	91,841.59	21
61317 Productos Metálicos	9,958.44	11,606.10	22
61318 Productos Minerales no Metálicos	30,475.00	850.00	23
6132 Materiales y Suministros Diversos	98,076.19	73,729.63	
61321 Elementos de Limpieza y Aseo Personal	33,650.62	32,088.35	24
61322 Útiles de Escritorio, Oficina y enseñanza	13,325.40	19,969.96	25
61323 Útiles y Materiales Eléctricos	13,565.11	1,655.56	26
61326 Repuestos y Accesorios	37,535.06	20,015.76	27
615 Gasto por Depreciación, Amortización y Agotamiento de Activos No Concesionados	709,994.00	735,277.43	
6151 Gasto por Depreciación de la Propiedad	94,086.85	115,260.65	
61511 Gasto por Depreciación Edificios	94,086.85	115,260.65	28
6152 Gasto por Depreciación Maquinaria y Equipo	17,919.52	26,253.03	
61521 Gasto por Depreciación Equipos de Oficina	17,919.52	26,253.03	29
6155 Gastos por Depreciación Bienes de Dominio Público	597,987.63	593,763.75	
61554 Gastos por Depreciación Carreteras, Calles y Puentes	597,987.63	593,763.75	30
Total Gastos de Consumo	10,356,542.19	9,457,058.52	
64 Donaciones, Transferencias y Subsidios			
643 Transferencias Corrientes	3,162,268.80	3,300,679.93	
6431 Transferencias Corrientes al Sector Público	10,000.00	10,000.00	
64312 Transferencias Corrientes a Instituciones Descentralizadas	10,000.00	10,000.00	
6433 Transferencias Corrientes al Sector Privado	3,152,268.80	3,290,679.93	
64331 Transferencias Corrientes para Prestaciones de la Seguridad Social	3,152,268.80	3,290,679.93	31
Total Donaciones, Transferencias y Subsidios	3,162,268.80	3,300,679.93	
TOTAL GASTOS	13,518,810.99	12,757,738.45	
7 CUENTAS DE CIERRE			
71 Cuentas de Cierre			
711 Cuentas de Cierre	365,254.40	-1,578,546.57	
7111 Resumen de Ingresos y Gastos	365,254.40	-1,578,546.57	
71111 Resumen de Ingresos y Gastos	365,254.40	-1,578,546.57	32
Total Cuentas de Cierre	365,254.40	-1,578,546.57	
TOTAL CUENTAS DE CIERRE	365,254.40	-1,578,546.57	



Lugar San Pedro Sula, C. Fecha 26 Enero 2023

[Firma]
 CONTADOR INSTITUCIONAL

MAXIMA AUTORIDAD INSTITUCIONAL



*INSTITUTO HONDUREÑO DE
MERCADERO AGRÍCOLA
(IHMA)*



Republica de Honduras

INSTITUTO HONDUREÑO DE MERCADEO AGRÍCOLA

ESTADO DE SITUACION FINANCIERA

AL 31 DE DICIEMBRE 2022

(Valores en Lempiras)

31/01/2023 04:15:33 p.m.

Gestión: 2022

r_efc_eeff_001

Página 1 de 3

Cuenta Contable	Ejercicio Actual 31/12/2022	Ejercicio Anterior 31/12/2021	Nota
1 ACTIVO			
11 Activo Corriente			
111 Efectivo y Equivalentes	112,221,533.46	39,584,964.25	
1111 Caja	27,000.00	27,000.00	
11111 Caja Chica (Inst. Descentralizadas)	27,000.00	27,000.00	
1112 Bancos	112,194,533.46	39,557,964.25	
11124 Fondos de Instituciones en la CUT	112,194,533.46	39,557,964.25	1
113 Cuentas a Cobrar Corrientes	108,712,600.48	97,655,954.85	
1131 Cuentas a Cobrar Corrientes	108,634,234.09	97,563,380.49	
11316 Cuentas por Cobrar Corrientes	108,634,234.09	97,563,380.49	2
1136 Otros Anticipos	78,366.39	92,574.36	
11367 Otros Anticipos	78,366.39	92,574.36	
115 Inventarios	634,505,267.99	574,100,908.78	
1151 Bienes Inventariables	634,505,267.99	574,100,908.78	
11511 Inventario de Bienes y Productos para la Venta	633,591,237.19	574,100,908.78	3
11512 Materiales y Suministros	814,030.80	0.00	
116 Otros Activos Corrientes	8,910,646.54	8,910,646.54	
1161 Otros Activos Corrientes	8,910,646.54	8,910,646.54	
11611 Gastos Pagados por Adelantado	8,910,646.54	8,910,646.54	
Total Activo Corriente	864,350,048.47	720,252,474.42	
12 Activo no Corriente			
121 Inversiones Financieras no Corrientes	250,000.00	250,000.00	
1213 Depósitos a Largo Plazo	250,000.00	250,000.00	
12132 Depósitos en Moneda Nacional de Largo Plazo	250,000.00	250,000.00	
123 Propiedad, Planta y Equipo No concesionada	31,728,486.99	25,656,693.35	
1231 Tierras y Terrenos	765,770.58	765,770.58	
12311 Tierras y Terrenos	765,770.58	765,770.58	
1232 Edificios	30,962,716.41	24,890,922.77	
12321 Edificios No Viviendas	30,962,716.41	24,890,922.77	4
124 Maquinaria y Equipo	15,666,660.21	15,292,886.00	
1241 Equipos de Oficina	1,247,137.64	1,057,238.27	
12411 Equipos de Oficina	1,247,137.64	1,057,238.27	5
1242 Equipos Médicos y Sanitarios	4,401,273.10	4,401,273.10	
12421 Equipos Médicos y Sanitarios	4,401,273.10	4,401,273.10	
1243 Equipos Educativos y Recreativos	8,258.46	8,258.46	
12431 Equipos Educativos y Recreativos	8,258.46	8,258.46	
1244 Equipos de Transporte	3,804,742.18	3,804,742.18	
12441 Equipos de Transporte	3,804,742.18	3,804,742.18	
1245 Equipos de Producción	4,100,627.77	4,019,103.76	
12451 Equipos de Producción	4,100,627.77	4,019,103.76	
1246 Equipos de Comunicaciones	268,750.44	245,582.25	
12461 Equipos de Comunicaciones	268,750.44	245,582.25	
1247 Equipos de Informática	1,633,685.06	1,554,602.42	
12471 Equipos de Informática	1,633,685.06	1,554,602.42	
1248 Equipo de Seguridad	202,085.56	202,085.56	
12481 Equipo de Seguridad	202,085.56	202,085.56	
126 Otros Bienes	843,375.17	824,789.69	
1261 Equipo de Hogar /Alojamiento	402,510.65	399,250.17	
12611 Equipo de Hogar /Alojamiento	402,510.65	399,250.17	



Republica de Honduras

INSTITUTO HONDUREÑO DE MERCADEO AGRÍCOLA

ESTADO DE SITUACION FINANCIERA

AL 31 DE DICIEMBRE 2022

(Valores en Lempiras)

31/01/2023 04:15:33 p.m.

Gestión 2022

r_efc_eeff_001

Página 2 de 3

Cuenta Contable	Ejercicio Actual 31/12/2022	Ejercicio Anterior 31/12/2021	Nota
1252 Libros, Revistas y Otros Coleccionables	12,380.00	12,380.00	
12521 Libros, Revistas y Otros Coleccionables	12,380.00	12,380.00	
1255 Herramientas Mayores	111,931.27	111,931.27	
12551 Herramientas Mayores	111,931.27	111,931.27	
1266 Equipo para Laboratorio No Médico	316,553.25	301,228.25	
12661 Equipo para Laboratorio No Médico	316,553.25	301,228.25	
129 Activos Intangibles	133,843.10	127,695.20	
1291 Activos Intangibles	133,843.10	127,695.20	
12911 Activos Intangibles	133,843.10	127,695.20	
Total Activo no Corriente	48,622,265.47	42,152,084.24	
TOTAL ACTIVO	912,972,313.94	762,404,538.86	
2 PASIVO			
21 Pasivo Corriente			
211 Cuentas por Pagar	34,711,786.27	30,479,825.08	
2111 Cuentas por Pagar	14,867,012.61	7,839,721.14	
21111 Cuentas por Pagar Comerciales	14,867,012.61	7,839,721.14	6
2113 Aportes y Retenciones por Pagar	48,622.97	48,256.46	
21131 Contribuciones Patronales por Pagar	48,622.97	48,256.46	
2114 Cargas Fiscales	3,191,413.27	5,987,110.06	
21141 Impuestos por Pagar	3,191,413.27	5,987,110.06	
2116 Deuda Pública Interna por Pagar	16,604,737.42	16,604,737.42	
21162 Intereses Deuda Pública Interna por Pagar	16,604,737.42	16,604,737.42	7
212 Endeudamiento de Corto Plazo	17,089,389.06	17,089,389.06	
2121 Documentos Comerciales de Corto Plazo	17,089,389.06	17,089,389.06	
21211 Documentos Comerciales de Corto Plazo	17,089,389.06	17,089,389.06	
Total Pasivo Corriente	51,801,175.33	47,569,214.14	
22 Pasivo no Corriente			
222 Endeudamiento de Largo Plazo	12,587,942.01	12,587,942.01	
2223 Préstamos Internos del Sector Público de Largo Plazo	12,587,942.01	12,587,942.01	
22235 Préstamos Internos de Empresas Públicas Financieras de Largo Plazo	12,587,942.01	12,587,942.01	8
Total Pasivo no Corriente	12,587,942.01	12,587,942.01	
TOTAL PASIVO	64,389,117.34	60,157,156.15	
3 PATRIMONIO			
31 Hacienda Pública			
311 Capital	125,666,952.98	125,666,952.98	
3111 Capital	125,666,952.98	125,666,952.98	
31111 Capital	125,666,952.98	125,666,952.98	
314 Resultados	722,916,243.62	576,580,429.53	
3141 Resultados Acumulados de Ejercicios Anteriores	576,433,465.14	448,947,545.32	
31411 Resultados Acumulados de Ejercicios Anteriores	576,433,465.14	448,947,545.32	
3142 Resultados del Ejercicio	146,482,778.48	127,632,884.21	
31421 Resultados del Ejercicio	146,482,778.48	127,632,884.21	
TOTAL PATRIMONIO	848,583,196.60	702,247,382.51	



Republica de Honduras

INSTITUTO HONDUREÑO DE MERCADEO AGRÍCOLA ESTADO DE SITUACION FINANCIERA

AL 31 DE DICIEMBRE 2022

(Valores en Lempiras)

31/01/2023 04:15:33 p.m.

Gestión: 2022

r_efc_cerif_001

Página 3 de 3


Cuenta Contable	Ejercicio Actual 31/12/2022	Ejercicio Anterior 31/12/2021	Nota
-----------------	--------------------------------	----------------------------------	------

TOTAL PASIVO Y PATRIMONIO


912,972,313.94

762,404,538.66

Lugar Tegucigalpa. Fecha 31/12/2023.


CONTADOR INSTITUCIONAL




MAXIMA AUTORIDAD INSTITUCIONAL





Republica de Honduras

INSTITUTO HONDUREÑO DE MERCADEO AGRÍCOLA
ESTADO DE RENDIMIENTO FINANCIERO
DEL 1 DE ENERO AL 31 DE DICIEMBRE 2022-2021
 (Valores en Lempiras)

31/01/2023 04:14:34 p.m.
 Gestión: 2022
 r_efc_eeff_001
 Pagina 1 de 2

Cuenta Contable	Ejercicio Actual 31/12/2022	Ejercicio Anterior 31/12/2021	Nota
5 INGRESOS			
53 Ingresos de Operación			
532 Venta de Servicios	4,644,258.61	4,926,822.20	
5321 Venta de Servicios	4,644,258.61	4,926,822.20	
53211 Venta de Servicios	4,644,258.61	4,926,822.20	1
533 Venta Bruta de Bienes y Servicios de Empresas Públicas	72,023,411.92	145,451,420.84	
5331 Venta Bruta de Bienes de Empresas Públicas	72,023,411.92	145,451,420.84	
53311 Venta Bruta de Bienes de Empresas Públicas	72,023,411.92	145,451,420.84	2
Total Ingresos de Operación	76,667,670.53	150,378,243.04	
54 Ingresos de No Operación			
542 Alquileres	10,606,213.99	20,317,328.96	
5421 Alquileres	10,606,213.99	20,317,328.96	
54212 Otros Alquileres	10,606,213.99	20,317,328.96	3
Total Ingresos de No Operación	10,606,213.99	20,317,328.96	
55 Donaciones y Transferencias			
553 Transferencias Corrientes	89,955,712.00	0.00	
5531 Transferencias Corrientes del Sector Público	89,955,712.00	0.00	
55311 Transferencias de la Administración Central	89,955,712.00	0.00	4
554 Transferencias de Capital	8,844,288.00	0.00	
5541 Transferencias de Capital Recibidas del Sector Público	8,844,288.00	0.00	
55411 Transferencias de Capital de la Administración Central	8,844,288.00	0.00	5
Total Donaciones y Transferencias	98,800,000.00	0.00	
TOTAL INGRESOS	186,073,884.52	170,695,572.00	
6 GASTOS			
61 Gastos de Consumo			
611 Servicios Personales	30,156,328.48	28,195,708.90	
6111 Remuneraciones	30,156,328.48	28,195,708.90	
61111 Sueldos y Salarios	23,594,969.06	23,387,846.58	
61112 Contribuciones Patronales	3,683,172.54	3,114,456.78	
61113 Prestaciones Sociales	2,698,186.88	1,543,406.54	
61115 Gastos de Representación	180,000.00	150,000.00	
612 Servicios no Personales	4,138,389.11	4,441,720.09	
6121 Servicios Básicos	1,935,867.88	1,782,653.07	
61211 Servicios Básicos	1,935,867.88	1,782,653.07	
6123 Mantenimiento y Reparación de Bienes	719.99	1,197.00	
61231 Mantenimiento y Reparación de Bienes	719.99	1,197.00	
6124 Mantenimiento y Reparación de Maquinaria y Equipo	316,186.32	319,670.62	
61241 Mantenimiento y Reparación de Maquinaria y Equipo	316,186.32	319,670.62	
6125 Servicios Técnicos y Profesionales	118,000.00	63,220.64	
61251 Servicios Técnicos y Profesionales	118,000.00	63,220.64	
6126 Servicios Comerciales y Financieros	0.00	3,950.00	
61261 Servicios Comerciales y Financieros	0.00	3,950.00	
6127 Pasajes, Viáticos y otros Gastos de Viaje	1,005,767.50	1,462,549.70	
61271 Pasajes, Viáticos y otros Gastos de Viaje	1,005,767.50	1,462,549.70	5
6128 Impuestos, Derechos, Tasas, Gastos Judiciales y Premios	204,175.98	98,454.48	
61281 Impuestos	157,796.66	59,487.42	
61282 Derechos y Tasas	46,379.02	38,967.06	
6129 Otros Servicios no Personales	557,671.44	710,024.58	
61291 Otros Servicios no Personales	557,671.44	710,024.58	



Republica de Honduras


INSTITUTO HONDUREÑO DE MERCADEO AGRÍCOLA
ESTADO DE RENDIMIENTO FINANCIERO
DEL 1 DE ENERO AL 31 DE DICIEMBRE 2022-2021
 (Valores en Lempiras)

31/01/2023 04:14:34 p.m.
 Gestión: 2022
 r_efc_eeff_001
 Pagina 2 de 2

Cuenta Contable	Ejercicio Actual 31/12/2022	Ejercicio Anterior 31/12/2021	Nota
613 Materiales y Suministros	1,749,565.00	1,654,274.98	
6131 Materiales y Suministros	528,311.86	784,843.74	
61312 Textiles y Vestuarios	22,920.52	3,296.12	
61314 Productos de Cuero y Caucho	620.00	21,557.31	
61315 Productos Químicos	504,771.34	759,998.81	
6132 Materiales y Suministros Diversos	1,221,253.14	869,431.24	
61321 Elementos de Limpieza y Ased Personal	44,308.20	105,404.66	
61322 Utiles de Escritorio, Oficina y enseñanza	7,659.81	30,905.77	
61326 Repuestos y Accesorios	1,168,985.13	733,120.81	
614 Costos de Producción y Ventas	3,516,823.45	8,740,983.82	
6141 Costos de Producción y Ventas	3,516,823.45	8,740,983.82	
61412 Costos de Ventas	3,516,823.45	8,740,983.82	7
Total Gastos de Consumo	39,561,106.04	43,032,687.79	
64 Donaciones, Transferencias y Subsidios			
643 Transferencias Corrientes	30,000.00	30,000.00	
6431 Transferencias Corrientes al Sector Público	30,000.00	30,000.00	
64312 Transferencias Corrientes a Instituciones Descentralizadas	30,000.00	30,000.00	
Total Donaciones, Transferencias y Subsidios	30,000.00	30,000.00	
TOTAL GASTOS	39,591,106.04	43,062,687.79	
7 CUENTAS DE CIERRE			
71 Cuentas de Cierre			
711 Cuentas de Cierre	146,482,778.48	127,632,884.21	
7111 Resumen de Ingresos y Gastos	146,482,778.48	127,632,884.21	
71111 Resumen de Ingresos y Gastos	146,482,778.48	127,632,884.21	
Total Cuentas de Cierre	146,482,778.48	127,632,884.21	
TOTAL CUENTAS DE CIERRE	146,482,778.48	127,632,884.21	

Lugar Tegucigalpa.


Fecha 31/1/2023.



[Signature]
 MAXIMA AUTORIDAD INSTITUCIONAL



*EMPRESA DE CORREOS DE
HONDURAS (HONDUCOR)*



República de Honduras

EMPRESA DE CORREOS DE HONDURAS

ESTADO DE SITUACION FINANCIERA

AL 31 DE DICIEMBRE 2022

(Valores en Lempiras)

28/02/2023 07:37:54 p.m.


Gestión:2022

r_efc_eeff_001

Pagina 1 de 2

Cuenta Contable	Ejercicio Actual 31/12/2022	Ejercicio Anterior 31/12/2021	Nota
1 ACTIVO			
11 Activo Corriente			
111 Efectivo y Equivalentes			
1111 Caja	13,189,351.17	6,525,502.67	
11111 Caja Chica (Inst. Descentralizadas)	182,959.63	254,959.63	
1112 Bancos	182,959.63	254,959.63	
11124 Fondos de Instituciones en la CUT	13,006,391.54	6,270,543.04	
	13,006,391.54	6,270,543.04	1
113 Cuentas a Cobrar Corrientes	6,660,902.75	5,459,409.74	
1131 Cuentas a Cobrar Corrientes	6,660,902.75	5,459,409.74	
11316 Cuentas por Cobrar Corrientes	6,660,902.75	5,459,409.74	2
115 Inventarios	3,480,522.85	2,114,987.99	
1151 Bienes Inventariables	3,480,522.85	2,114,987.99	
11511 Inventario de Bienes y Productos para la Venta	510,373.81	510,373.81	
11512 Materiales y Suministros	2,970,149.04	1,604,614.18	
116 Otros Activos Corrientes	124,048.00	124,048.00	
1161 Otros Activos Corrientes	124,048.00	124,048.00	
11611 Gastos Pagados por Adelantado	124,048.00	124,048.00	
Total Activo Corriente	23,454,824.77	14,223,948.40	
12 Activo no Corriente			
123 Propiedad, Planta y Equipo No concesionada	24,071,115.68	24,071,115.68	
1231 Tierras y Terrenos	7,015,023.80	7,015,023.80	
12311 Tierras y Terrenos	7,015,023.80	7,015,023.80	
1232 Edificios	17,056,091.88	17,056,091.88	
12321 Edificios No Viviendas	17,056,091.88	17,056,091.88	
124 Maquinaria y Equipo	10,788,711.24	10,680,604.74	
1241 Equipos de Oficina	1,839,246.74	1,839,246.74	
12411 Equipos de Oficina	2,834,109.74	2,834,109.74	
12412 Depreciaciones Acumuladas de Equipo de Oficina	-994,863.00	-994,863.00	
1243 Equipos Educativos y Recreativos	15,197.25	15,197.25	
12431 Equipos Educativos y Recreativos	15,197.25	15,197.25	
1244 Equipos de Transporte	5,350,855.57	5,350,855.57	
12441 Equipos de Transporte	6,765,452.33	6,765,452.33	
12442 Depreciaciones Acumuladas de Equipos de Transporte	-1,414,596.76	-1,414,596.76	
1245 Equipos de Producción	97,975.03	97,975.03	
12451 Equipos de Producción	97,975.03	97,975.03	
1246 Equipos de Comunicaciones	48,277.00	48,277.00	
12461 Equipos de Comunicaciones	48,277.00	48,277.00	
1247 Equipos de Informática	3,437,159.65	3,329,053.15	
12471 Equipos de Informática	3,437,159.65	3,329,053.15	3
126 Otros Bienes	16,561.20	16,561.20	
1265 Herramientas Mayores	16,561.20	16,561.20	
12651 Herramientas Mayores	16,561.20	16,561.20	
129 Activos Intangibles	76,314.97	76,314.97	
1291 Activos Intangibles	76,314.97	76,314.97	
12911 Activos Intangibles	76,314.97	76,314.97	
Total Activo no Corriente	34,952,703.09	34,844,596.59	
TOTAL ACTIVO	58,407,527.86	49,068,544.99	

2 PASIVO**21 Pasivo Corriente**



Republica de Honduras

EMPRESA DE CORREOS DE HONDURAS
ESTADO DE SITUACION FINANCIERA
AL 31 DE DICIEMBRE 2022
 (Valores en Lempiras)


28/02/2023 07:37:54 p.m.
 Gestión:2022
 r_efc_eeff_001
 Pagina 2 de 2

Cuenta Contable	Ejercicio Actual 31/12/2022	Ejercicio Anterior 31/12/2021	Nota
211 Cuentas por Pagar	108,590,061.72	92,006,166.92	
2111 Cuentas por Pagar	94,436,796.65	79,929,538.96	
21111 Cuentas por Pagar Comerciales	94,436,796.65	79,929,538.96	4
2113 Aportes y Retenciones por Pagar	14,153,265.07	12,076,627.96	
21134 Deducciones por Pagar	14,153,265.07	12,076,627.96	5
Total Pasivo Corriente	108,590,061.72	92,006,166.92	
22 Pasivo no Corriente			
223 Otros Pasivos no Corrientes	260,685.30	260,685.30	
2231 Otros Pasivos no Corrientes	260,685.30	260,685.30	
22312 Previsiones y Reservas Técnicas de Largo Plazo	260,685.30	260,685.30	
Total Pasivo no Corriente	260,685.30	260,685.30	
TOTAL PASIVO	108,850,747.02	92,266,852.22	
3 PATRIMONIO			
31 Hacienda Pública			
311 Capital	42,051,903.48	42,051,903.48	
3111 Capital	42,051,903.48	42,051,903.48	
31111 Capital	42,051,903.48	42,051,903.48	
314 Resultados	-92,495,122.64	-85,250,210.71	
3141 Resultados Acumulados de Ejercicios Anteriores	-84,140,105.25	-61,175,246.45	
31411 Resultados Acumulados de Ejercicios Anteriores	-84,140,105.25	-61,175,246.45	
3142 Resultados del Ejercicio	-8,355,017.39	-24,074,964.26	
31421 Resultados del Ejercicio	-8,355,017.39	-24,074,964.26	
TOTAL PATRIMONIO	-50,443,219.16	-43,198,307.23	
TOTAL PASIVO Y PATRIMONIO	58,407,527.86	49,068,544.99	


Lugar Comayagüela D.C. Fecha 20/enero 2023.



CONTADOR INSTITUCIONAL



MAXIMA AUTORIDAD INSTITUCIONAL




Republica de Honduras

EMPRESA DE CORREOS DE HONDURAS
ESTADO DE RENDIMIENTO FINANCIERO
DEL 1 DE ENERO AL 31 DE DICIEMBRE 2022-2021
 (Valores en Lempiras)

28/02/2023 07:36:53 p.m.
 Gestión:2022
 r_efc_eeff_001
 Pagina 1 de 2

Cuenta Contable	Ejercicio Actual 31/12/2022	Ejercicio Anterior 31/12/2021	Nota
5 INGRESOS			
53 Ingresos de Operación			
533 Venta Bruta de Bienes y Servicios de Empresas Públicas	37,365,217.62	35,418,231.88	
5331 Venta Bruta de Bienes de Empresas Públicas	1,785,183.07	2,283,728.63	
53311 Venta Bruta de Bienes de Empresas Públicas	1,785,183.07	2,283,728.63	1
5332 Venta Bruta de Servicios de Empresas Públicas	35,580,034.55	33,134,503.25	
53321 Venta Bruta de Servicios de Empresas Públicas	35,580,034.55	33,134,503.25	2
Total Ingresos de Operación	37,365,217.62	35,418,231.88	
54 Ingresos de No Operación			
544 Ingresos Varios de No Operación	1,424,281.37	1,405,345.03	
5441 Ingresos Varios de No Operación	1,424,281.37	1,405,345.03	
54411 Ingresos Varios de No Operación	1,424,281.37	1,405,345.03	
Total Ingresos de No Operación	1,424,281.37	1,405,345.03	
55 Donaciones y Transferencias			
553 Transferencias Corrientes	91,180,327.00	78,012,679.00	
5531 Transferencias Corrientes del Sector Público	91,180,327.00	78,012,679.00	
55311 Transferencias de la Administración Central	91,180,327.00	78,012,679.00	3
Total Donaciones y Transferencias	91,180,327.00	78,012,679.00	
TOTAL INGRESOS	129,969,825.99	114,836,255.91	
6 GASTOS			
61 Gastos de Consumo			
611 Servicios Personales	118,301,509.85	114,756,734.88	
6111 Remuneraciones	118,301,509.85	114,756,734.88	
61111 Sueldos y Salarios	93,179,265.49	90,423,224.75	4
61112 Contribuciones Patronales	14,146,245.06	18,808,966.02	5
61113 Prestaciones Sociales	10,715,999.29	1,379,244.12	6
61114 Dietas	260,000.01	3,983,799.99	7
61115 Gastos de Representación	0.00	161,500.00	8
612 Servicios no Personales	13,964,305.20	17,860,575.55	
6121 Servicios Básicos	1,228,202.02	1,162,295.30	
61211 Servicios Básicos	1,228,202.02	1,162,295.30	9
6122 Alquileres y Derechos	790,390.00	827,360.00	
61221 Alquileres y Derechos	790,390.00	827,360.00	10
6123 Mantenimiento y Reparación de Bienes	10,594.00	35,950.00	
61231 Mantenimiento y Reparación de Bienes	10,594.00	35,950.00	11
6124 Mantenimiento y Reparación de Maquinaria y Equipo	81,033.63	206,654.03	
61241 Mantenimiento y Reparación de Maquinaria y Equipo	81,033.63	206,654.03	12
6125 Servicios Técnicos y Profesionales	1,000.00	50,865.32	
61251 Servicios Técnicos y Profesionales	1,000.00	50,865.32	13
6126 Servicios Comerciales y Financieros	10,255,043.22	12,427,581.89	
61261 Servicios Comerciales y Financieros	10,255,043.22	12,427,581.89	14
6127 Pasajes, Viáticos y otros Gastos de Viaje	285,837.57	369,725.75	
61271 Pasajes, Viáticos y otros Gastos de Viaje	285,837.57	369,725.75	15
6128 Impuestos, Derechos, Tasas, Gastos Judiciales y Premios	1,150,185.18	2,709,478.43	
61282 Derechos y Tasas	546,967.64	419,667.66	16
61283 Multas y Recargos	103,217.54	37,342.07	17
61285 Gastos Judiciales	500,000.00	2,252,468.70	18
6129 Otros Servicios no Personales	162,019.58	70,664.83	
61291 Otros Servicios no Personales	162,019.58	70,664.83	19
613 Materiales y Suministros	2,000,673.54	3,844,979.18	



Republica de Honduras

EMPRESA DE CORREOS DE HONDURAS
ESTADO DE RENDIMIENTO FINANCIERO
DEL 1 DE ENERO AL 31 DE DICIEMBRE 2022-2021
 (Valores en Lempiras)

28/02/2023 07:36:54 p.m.
 Gestión:2022
 r_efc_eeff_001
 Pagina 2 de 2

Cuenta Contable	Ejercicio Actual 31/12/2022	Ejercicio Anterior 31/12/2021	Nota
6131 Materiales y Suministros	1,888,113.34	3,097,505.85	
61311 Productos Alimenticios, Agropecuarios y Forestales	265,360.80	114,161.09	20
61312 Textiles y Vestuarios	282.60	243,165.61	21
61313 Productos de Papel, Cartón e Impresos	5,467.64	374,485.85	22
61314 Productos de Cuero y Caucho	2,557.85	255,739.22	23
61315 Productos Químicos	1,598,163.46	1,987,924.66	24
61317 Productos Metálicos	15,909.99	116,894.55	25
61318 Productos Minerales no Metálicos	371.00	5,134.87	
6132 Materiales y Suministros Diversos	112,560.20	747,473.33	
61321 Elementos de Limpieza y Aseo Personal	4,156.10	29,945.23	
61322 Utiles de Escritorio, Oficina y enseñanza	9,535.96	107,352.28	26
61323 Utiles y Materiales Eléctricos	9,186.23	59,168.81	27
61325 Instrumental, Materiales y Suministros Medicos	25,928.77	225,990.28	28
61326 Repuestos y Accesorios	63,753.14	325,016.73	29
Total Gastos de Consumo	134,266,488.59	136,462,289.61	
64 Donaciones,Transferencias y Subsidios			
643 Transferencias Corrientes	4,058,354.79	2,448,930.56	
6431 Transferencias Corrientes al Sector Público	10,000.00	10,000.00	
64312 Transferencias Corrientes a Instituciones Descentralizadas	10,000.00	10,000.00	
6432 Transferencias Corrientes al Sector Externo	4,048,354.79	2,438,930.56	
64321 Transferencias a Organismos Internacionales	4,048,354.79	2,438,930.56	30
Total Donaciones,Transferencias y Subsidios	4,058,354.79	2,448,930.56	
TOTAL GASTOS	138,324,843.38	138,911,220.17	
7 CUENTAS DE CIERRE			
71 Cuentas de Cierre			
711 Cuentas de Cierre	-8,355,017.39	-24,074,964.26	
7111 Resumen de Ingresos y Gastos	-8,355,017.39	-24,074,964.26	
71111 Resumen de Ingresos y Gastos	-8,355,017.39	-24,074,964.26	
Total Cuentas de Cierre	-8,355,017.39	-24,074,964.26	
TOTAL CUENTAS DE CIERRE	-8,355,017.39	-24,074,964.26	

Lugar Chamela, Tegucigalpa D.C. Fecha 20 Enero 2023.



*EMPRESA HONDUREÑA DE
TELECOMUNICACIONES
(HONDUTEL)*



República de Honduras

EMPRESA HONDUREÑA DE TELECOMUNICACIONES
ESTADO DE SITUACION FINANCIERA

AL 31 DE DICIEMBRE 2022

(Valores en Lempiras)

30/01/2023 01:18:52 p.m.

Gestión: 2022

r_efc_eaff_001

Página 1 de 3

Cuenta Contable	Ejercicio Actual 31/12/2022	Ejercicio Anterior 31/12/2021	Nota
1 ACTIVO			
11 Activo Corriente			
111 Efectivo y Equivalentes	149,831,570.80	-18,309,841.55	
1111 Caja	813,931.15	2,062,007.71	
11111 Caja Chica (Inst. Descentralizadas)	813,370.00	2,028,870.00	1
11112 Caja General	561.15	33,137.71	2
1112 Bancos	149,017,639.65	-20,371,649.26	
11122 Cuentas en Moneda Nacional	146,315,453.87	-22,177,255.55	3
11123 Cuentas en Moneda Extranjera	2,702,185.78	1,805,606.29	4
113 Cuentas a Cobrar Corrientes	2,433,242,393.58	2,211,048,540.06	
1131 Cuentas a Cobrar Corrientes	2,250,948,592.30	2,025,411,436.42	
11311 Cuentas a Cobrar Corrientes por Impuestos	5,128,994.13	3,860,298.06	5
11316 Cuentas por Cobrar Corrientes	3,330,013,030.95	3,105,744,571.14	6
11318 Previsiones para Cuentas por Cobrar	-1,084,193,432.78	-1,084,193,432.78	7
1132 Transferencias y otras cuentas por Cobrar	54,127,504.34	54,127,504.34	
11322 Cuentas por Cobrar Ejercicios Anteriores	54,127,504.34	54,127,504.34	8
1133 Documentos y Efectos por Cobrar	112,536,939.19	117,276,507.18	
11331 Documentos y Efectos por Cobrar	112,536,939.19	117,276,507.18	9
1136 Otros Anticipos	15,629,357.75	14,233,092.12	
11361 Anticipos a Proveedores y Contratistas	15,629,357.75	14,233,092.12	10
115 Inventarios	348,783,119.07	364,004,157.29	
1151 Bienes Inventariables	348,783,119.07	364,004,157.29	
11512 Materiales y Suministros	348,783,119.07	364,004,157.29	11
116 Otros Activos Corrientes	17,930,656.67	18,397,640.74	
1161 Otros Activos Corrientes	17,930,656.67	18,397,640.74	
11611 Gastos Pagados por Adelantado	1,108,112.64	1,900,971.82	12
11612 Activos Pagados por Adelantado	16,822,544.03	16,496,668.92	13
Total Activo Corriente	2,949,787,740.12	2,575,140,696.54	
12 Activo no Corriente			
121 Inversiones Financieras no Corrientes	246,215,314.00	212,770,169.54	
1211 Títulos y Valores a Largo Plazo	246,215,314.00	212,770,169.54	
12114 Previsiones para Títulos y Valores a Largo Plazo	246,215,314.00	212,770,169.54	14
123 Propiedad, Planta y Equipo No concesionada	245,354,735.66	253,478,462.07	
1231 Tierras y Terrenos	110,777,499.61	110,777,499.61	
12311 Tierras y Terrenos	110,777,499.61	110,777,499.61	15
1232 Edificios	134,577,236.05	142,700,962.46	
12321 Edificios No Viviendas	337,627,385.32	337,627,385.32	16
12322 Depreciaciones Acumuladas de Edificios	-203,050,149.27	-194,926,422.86	17
124 Maquinaria y Equipo	1,776,052,919.61	1,902,590,600.27	
1241 Equipos de Oficina	5,883,612.56	7,282,634.01	
12411 Equipos de Oficina	101,943,971.09	101,888,586.40	18
12412 Depreciaciones Acumuladas de Equipo de Oficina	-96,060,358.53	-94,605,932.39	19
1244 Equipos de Transporte	1,412,674.42	1,412,674.42	
12441 Equipos de Transporte	141,267,406.21	141,267,406.21	20
12442 Depreciaciones Acumuladas de Equipos de Transporte	-139,854,731.79	-139,854,731.79	21
1246 Equipos de Comunicaciones	1,756,653,430.73	1,879,915,746.66	
12461 Equipos de Comunicaciones	10,855,704,731.42	10,853,938,934.76	22
12462 Depreciaciones Acumuladas de Equipos de Comunicaciones	-9,099,051,300.69	-8,974,023,188.10	23
1247 Equipos de Informática	12,090,737.87	13,947,043.40	
12471 Equipos de Informática	258,879,594.79	258,430,058.24	24



República de Honduras

EMPRESA HONDUREÑA DE TELECOMUNICACIONES
ESTADO DE SITUACION FINANCIERA

AL 31 DE DICIEMBRE 2022

(Valores en Lempiras)

30/01/2023 01:18:53 p.m.

Gestión:2022

r_efc_eaff_001

Pagina 2 de 3

Cuenta Contable	Ejercicio Actual 31/12/2022	Ejercicio Anterior 31/12/2021	Nota
1247 Equipos de Informática	12,090,737.87	13,947,043.40	
12472 Depreciaciones Acumuladas de Equipos de Informática	-246,788,856.92	-244,483,014.84	25
1248 Equipo de Seguridad	12,464.03	32,501.78	
12481 Equipo de Seguridad	1,246,359.60	1,246,359.60	26
12482 Depreciaciones Acumuladas de Equipo de Seguridad	-1,233,895.57	-1,213,857.82	27
126 Otros Bienes	984,167.78	1,434,175.48	
1265 Herramientas Mayores	984,167.78	1,434,175.48	
12651 Herramientas Mayores	46,813,821.87	46,793,767.96	28
12652 Depreciaciones Acumuladas de Herramientas Mayores	-45,829,654.09	-45,359,592.48	29
128 Construcciones	1,473,001,533.30	1,472,102,944.50	
1282 Construcciones y Mejoras de Bienes de Dominio Público	1,473,001,533.30	1,472,102,944.50	
12821 Construcciones y Mejoras de Bienes de Dominio Público	1,473,001,533.30	1,472,102,944.50	30
129 Activos Intangibles	5,297,758.27	5,624,618.48	
1291 Activos Intangibles	5,297,758.27	5,624,618.48	
12911 Activos Intangibles	220,964,641.07	220,964,641.07	31
12912 Amortización Acumulada de Activos Intangibles	-215,666,882.80	-215,340,022.59	32
Total Activo no Corriente	3,746,906,428.62	3,848,000,970.34	
TOTAL ACTIVO	6,696,694,168.74	6,423,141,666.88	
2 PASIVO			
21 Pasivo Corriente			
211 Cuentas por Pagar	3,605,220,994.41	3,370,082,733.58	
2111 Cuentas por Pagar	2,864,804,570.83	2,751,524,912.43	
21111 Cuentas por Pagar Comerciales	2,864,804,570.83	2,751,524,912.43	33
2113 Aportes y Retenciones por Pagar	286,390,154.38	263,024,934.06	
21131 Contribuciones Patronales por Pagar	1,820,087.71	1,406,219.21	34
21132 Prestaciones Sociales por Pagar	200,694,359.12	205,532,086.66	35
21133 Beneficios y Compensaciones por Pagar	2,641,532.29	2,641,532.29	36
21134 Deducciones por Pagar	81,234,175.26	53,445,095.90	37
2114 Cargas Fiscales	28,863,456.02	30,328,758.14	
21141 Impuestos por Pagar	28,863,456.02	30,328,758.14	38
2117 Deuda Pública Externa por Pagar	254,224,863.47	254,224,863.47	
21176 Intereses Alivos Externos Por Pagar	254,224,863.47	254,224,863.47	39
2119 Otras Cuentas por Pagar	170,937,949.71	70,979,265.48	
21196 Otras Cuentas por Pagar	170,937,949.71	70,979,265.48	40
212 Endeudamiento de Corto Plazo	1,041,057,747.79	744,164,804.59	
2124 Préstamos Internos del Sector Privado de Corto Plazo	350,183,279.14	120,606,288.63	
21241 Préstamos Internos del Sector Privado de Corto Plazo	350,183,279.14	120,606,288.63	41
2125 Financiamientos del Sector Externo de Corto Plazo	690,874,468.65	623,558,515.96	
21251 Préstamos del Sector Externo de Corto Plazo	690,874,468.65	623,558,515.96	42
213 Fondos de Terceros	75,319,802.42	74,908,768.40	
2131 Fondos de Terceros en Custodia y Garantía	75,319,802.42	74,908,768.40	
21312 Fondos de Terceros Recibidos en Garantía	75,319,802.42	74,908,768.40	43
Total Pasivo Corriente	4,721,598,544.62	4,189,156,306.57	
22 Pasivo no Corriente			
222 Endeudamiento de Largo Plazo	469,513,111.82	536,829,064.51	
2224 Deuda Pública Externa	469,513,111.82	536,829,064.51	
22242 Préstamos del Sector Externo de Largo Plazo	469,513,111.82	536,829,064.51	44
Total Pasivo no Corriente	469,513,111.82	536,829,064.51	
TOTAL PASIVO	5,191,111,656.44	4,725,985,371.08	



Republica de Honduras

EMPRESA HONDUREÑA DE TELECOMUNICACIONES

ESTADO DE SITUACION FINANCIERA

AL 31 DE DICIEMBRE 2022

(Valores en Lempiras)

30/01/2023 01:18:53 p.m.

Gestión:2022

r_efc_eeff_001

Página 3 de 3

Cuenta Contable	Ejercicio Actual 31/12/2022	Ejercicio Anterior 31/12/2021	Nota
3 PATRIMONIO			
31 Hacienda Pública			
311 Capital	61,020,483.52	61,020,483.52	
3111 Capital	61,020,483.52	61,020,483.52	
31111 Capital	61,020,483.52	61,020,483.52	45
313 Revalúos	2,233,425,396.72	2,233,425,396.72	
3131 Revalúos	2,233,425,396.72	2,233,425,396.72	
31311 Revalúos	2,233,425,396.72	2,233,425,396.72	46
314 Resultados	-788,863,367.94	-597,289,584.44	
3141 Resultados Acumulados de Ejercicios Anteriores	-597,289,584.44	-284,482,833.79	
31411 Resultados Acumulados de Ejercicios Anteriores	-597,289,584.44	-284,482,833.79	47
3142 Resultados del Ejercicio	-191,573,783.50	-312,806,750.65	
31421 Resultados del Ejercicio	-191,573,783.50	-312,806,750.65	48
TOTAL PATRIMONIO	1,505,582,512.30	1,697,156,295.80	
TOTAL PASIVO Y PATRIMONIO	6,696,694,168.74	6,423,141,666.88	

Lugar

Tegucigalpa

Fecha

31/ENERO/2023

CONTADOR INSTITUCIONAL



MAXIMA AUTORIDAD INSTITUCIONAL





Republica de Honduras

EMPRESA HONDUREÑA DE TELECOMUNICACIONES

ESTADO DE RENDIMIENTO FINANCIERO

DEL 1 DE ENERO AL 31 DE DICIEMBRE 2022-2021

(Valores en Lempiras)


30/01/2023 01:20:01 p.m.

Gestión:2022

r_efc_eeff_001

Página 1 de 3

Cuenta Contable	Ejercicio Actual 31/12/2022	Ejercicio Anterior 31/12/2021	Nota
5 INGRESOS			
53 Ingresos de Operación			
533 Venta Bruta de Bienes y Servicios de Empresas Públicas	794,427,115.54	1,003,053,570.19	
5332 Venta Bruta de Servicios de Empresas Públicas	794,427,115.54	1,003,053,570.19	
53321 Venta Bruta de Servicios de Empresas Públicas	794,427,115.54	1,003,053,570.19	1
Total Ingresos de Operación	794,427,115.54	1,003,053,570.19	
54 Ingresos de No Operación			
544 Ingresos Varios de No Operación	26,168,066.87	33,299,926.36	
5441 Ingresos Varios de No Operación	26,168,066.87	33,299,926.36	2
Total Ingresos de No Operación	26,168,066.87	33,299,926.36	
55 Donaciones y Transferencias			
553 Transferencias Corrientes	306,110,789.00	0.00	
5531 Transferencias Corrientes del Sector Público	306,110,789.00	0.00	
55311 Transferencias de la Administración Central	306,110,789.00	0.00	3
554 Transferencias de Capital	36,400,000.00	0.00	
5541 Transferencias de Capital Recibidas del Sector Público	36,400,000.00	0.00	
55411 Transferencias de Capital de la Administración Central	36,400,000.00	0.00	4
Total Donaciones y Transferencias	342,510,789.00	0.00	
TOTAL INGRESOS	1,163,105,971.41	1,036,353,496.55	
6 GASTOS			
61 Gastos de Consumo			
611 Servicios Personales	826,533,359.74	808,567,198.63	
6111 Remuneraciones	826,533,359.74	808,567,198.63	
61111 Sueldos y Salarios	629,640,933.70	687,118,583.49	5
61112 Contribuciones Patronales	88,689,232.96	94,350,824.56	6
61113 Prestaciones Sociales	108,193,193.08	27,097,780.58	7
612 Servicios no Personales	281,321,296.05	293,562,904.67	
6121 Servicios Básicos	95,310,888.06	81,762,589.04	
61211 Servicios Básicos	95,310,888.06	81,762,589.04	8
6122 Alquileres y Derechos	3,297,344.43	3,278,146.94	
61221 Alquileres y Derechos	3,297,344.43	3,278,146.94	9
6123 Mantenimiento y Reparación de Bienes	111,472.26	948,377.71	
61231 Mantenimiento y Reparación de Bienes	111,472.26	948,377.71	10
6124 Mantenimiento y Reparación de Maquinaria y Equipo	12,490,250.09	16,577,100.08	
61241 Mantenimiento y Reparación de Maquinaria y Equipo	12,490,250.09	16,577,100.08	11
6125 Servicios Técnicos y Profesionales	15,750.00	1,800.00	
61251 Servicios Técnicos y Profesionales	15,750.00	1,800.00	12
6126 Servicios Comerciales y Financieros	10,418,802.71	27,988,278.32	
61261 Servicios Comerciales y Financieros	10,418,802.71	27,988,278.32	13
6127 Pasajes, Viáticos y otros Gastos de Viaje	1,018,078.00	2,783,551.51	
61271 Pasajes, Viáticos y otros Gastos de Viaje	1,018,078.00	2,783,551.51	14
6128 Impuestos, Derechos, Tasas, Gastos Judiciales y Premios	140,987,350.98	127,244,125.56	
61281 Impuestos	60,689.80	14,063,444.30	15
61282 Derechos y Tasas	5,273,431.03	9,314,085.05	16
61284 Cánones y Regalías	48,366,991.88	57,061,191.11	17
61285 Gastos Judiciales	87,286,238.27	46,805,405.10	18
6129 Otros Servicios no Personales	17,671,359.52	32,978,935.51	
61291 Otros Servicios no Personales	17,671,359.52	32,978,935.51	19




República de Honduras

EMPRESA HONDUREÑA DE TELECOMUNICACIONES
ESTADO DE RENDIMIENTO FINANCIERO
DEL 1 DE ENERO AL 31 DE DICIEMBRE 2022-2021
(Valores en Lempiras)

30/01/2023 01:20:01 p.m.
Gestión:2022
r_efc_eeff_001
Pagina 2 de 3

Cuenta Contable		Ejercicio Actual 31/12/2022	Ejercicio Anterior 31/12/2021	Nota
613	Materiales y Suministros	19,537,685.86	27,105,722.28	
6131	Materiales y Suministros	7,092,719.07	9,732,070.90	
61311	Productos Alimenticios, Agropecuarios y Forestales	227,247.85	417,711.12	20
61312	Textiles y Vestuarios	8,797.50	14,389.51	21
61313	Productos de Papel, Cartón e Impresos	70,614.61	144,736.32	22
61314	Productos de Cuero y Caucho	285,066.03	653,247.94	23
61315	Productos Químicos	6,413,794.16	8,319,452.69	24
61317	Productos Metálicos	84,367.19	116,206.73	25
61318	Productos Minerales no Metálicos	2,831.73	66,326.59	26
6132	Materiales y Suministros Diversos	12,444,966.79	17,373,651.38	
61321	Elementos de Limpieza y Aseo Personal	7,406.49	12,906.67	27
61322	Útiles de Escritorio, Oficina y enseñanza	1,720,238.28	1,899,636.17	28
61326	Repuestos y Accesorios	10,717,322.02	15,461,108.54	29
614	Costos de Producción y Ventas	42,877,268.64	50,814,288.08	
6141	Costos de Producción y Ventas	42,877,268.64	50,814,288.08	
61412	Costos de Ventas	42,877,268.64	50,814,288.08	30
615	Gasto por Depreciación, Amortización y Agotamiento de Activos No Concesionados	137,826,645.16	141,219,884.58	
6151	Gasto por Depreciación de la Propiedad	8,123,726.41	8,126,010.17	
61511	Gasto por Depreciación Edificios	8,123,726.41	8,126,010.17	31
6152	Gasto por Depreciación Maquinaria y Equipo	128,523,210.65	131,356,005.38	
61521	Gasto por Depreciación Equipos de Oficina	1,100,662.67	1,104,557.79	32
61526	Gasto por Depreciación Equipos de Comunicaciones	125,074,893.10	127,733,470.62	33
61527	Gasto por Depreciación Equipos de Informática	2,327,617.13	2,496,117.97	34
61528	Gasto por Depreciación Equipo de Seguridad	20,037.75	21,859.00	35
6154	Gasto por Depreciación de Otros Bienes	852,847.89	1,118,068.95	
61541	Gasto por Depreciación de Equipos de Hogar/ Alojamiento	366,484.85	603,968.86	36
61543	Gasto por Depreciación Herramientas Mayores	486,363.04	514,100.09	37
6156	Amortización Activos Inmateriales	326,860.21	619,800.08	
61561	Amortización Activos Intangibles	326,860.21	619,800.08	38
617	Pérdidas Contingenciales	1,458,098.47	2,767,587.21	
6171	Pérdidas	1,458,098.47	2,767,587.21	
61715	Pérdidas en Diferencias de Cambio	1,456,529.90	2,668,436.02	39
61716	Pérdidas en Venta de Activos Fijos	1,568.57	99,151.19	40
	Total Gastos de Consumo	1,309,554,353.92	1,324,037,585.45	
62	Gastos Financieros de Corto Plazo			
622	Intereses de Préstamos Interno de Corto Plazo	7,668,939.54	8,308,304.49	
6221	Intereses de Préstamos del Sector Privado de Corto Plazo	7,668,939.54	8,308,304.49	
62211	Intereses de Préstamos del Sector Privado de Corto Plazo	7,668,939.54	8,308,304.49	41
	Total Gastos Financieros de Corto Plazo	7,668,939.54	8,308,304.49	
64	Donaciones, Transferencias y Subsidios			
643	Transferencias Corrientes	13,108,650.70	15,735,485.31	
6432	Transferencias Corrientes al Sector Externo	62,593.02	64,703.92	
64321	Transferencias a Organismos Internacionales	62,593.02	64,703.92	42
6433	Transferencias Corrientes al Sector Privado	13,046,057.68	15,670,781.39	
64331	Transferencias Corrientes para Prestaciones de la Seguridad Social	12,482,017.68	14,124,211.27	43
64332	Transferencias Corrientes para Becas y Beneficios Especiales	564,040.00	1,546,570.12	44
	Total Donaciones, Transferencias y Subsidios	13,108,650.70	15,735,485.31	
65	Otros Gastos			
651	Otros Gastos	24,347,810.75	1,078,871.95	



Republica de Honduras

EMPRESA HONDUREÑA DE TELECOMUNICACIONES
ESTADO DE RENDIMIENTO FINANCIERO
DEL 1 DE ENERO AL 31 DE DICIEMBRE 2022-2021
(Valores en Lempiras)

30/01/2023 01:20:01 p.m.
Gestión:2022
r_efc_eeff_001
Pagina 3 de 3

Cuenta Contable	Ejercicio Actual 31/12/2022	Ejercicio Anterior 31/12/2021	Nota
6513 Otros Gastos Corrientes	24,347,210.75	1,075,053.95	
65131 Gastos Corrientes de Otras Instituciones del Gobierno Central	24,347,210.75	1,075,053.95	45
6516 Descuentos y Comisiones Otorgados	600.00	3,818.00	
65161 Descuentos Otorgados	600.00	3,818.00	46
Total Otros Gastos	24,347,810.75	1,078,871.95	
TOTAL GASTOS	1,354,679,754.91	1,349,160,247.20	
7 CUENTAS DE CIERRE			
71 Cuentas de Cierre			
711 Cuentas de Cierre	-191,573,783.50	-312,806,750.65	
7111 Resumen de Ingresos y Gastos	-191,573,783.50	-312,806,750.65	
71111 Resumen de Ingresos y Gastos	-191,573,783.50	-312,806,750.65	47
Total Cuentas de Cierre	-191,573,783.50	-312,806,750.65	
TOTAL CUENTAS DE CIERRE	-191,573,783.50	-312,806,750.65	

Lugar

Francisco Paez

Fecha

31 Enero/2023

CONTADOR INSTITUCIONAL



MAXIMA AUTORIDAD INSTITUCIONAL



*EMPRESA NACIONAL
PORTUARIA (ENP)*



Republica de Honduras

EMPRESA NACIONAL PORTUARIA
ESTADO DE SITUACION FINANCIERA
AL 31 DE DICIEMBRE 2022
 (Valores en Lempiras)

28/01/2023 10:02:21 p.m.
 Gestión:2022
 r_efc_eeff_001
 Pagina 1 de 3

Cuenta Contable	Ejercicio Actual 31/12/2022	Ejercicio Anterior 31/12/2021	Nota
1 ACTIVO			
11 Activo Corriente			
111 Efectivo y Equivalentes	1,086,064,212.98	795,252,296.99	
1112 Bancos	1,086,064,212.98	795,252,296.99	
11122 Cuentas en Moneda Nacional	18,839,936.98	19,879,343.61	1
11123 Cuentas en Moneda Extranjera	56,737,272.20	71,581,867.16	2
11124 Fondos de Instituciones en la CUT	1,010,487,003.80	703,791,086.22	3
113 Cuentas a Cobrar Corrientes	119,027,294.79	111,117,448.62	
1131 Cuentas a Cobrar Corrientes	108,951,039.76	103,272,023.48	
11316 Cuentas por Cobrar Corrientes	137,263,467.44	129,070,646.62	4
11318 Previsiones para Cuentas por Cobrar	-28,312,427.68	-25,798,623.14	5
1136 Otros Anticipos	8,133,511.51	5,902,681.62	
11361 Anticipos a Proveedores y Contratistas	0.00	163,351.50	6
11362 Anticipos de Sueldos	8,133,511.51	5,739,330.12	7
1138 Garantías	1,942,743.52	1,942,743.52	
11381 Garantías por Alquileres	42,408.50	42,408.50	8
11382 Garantías Varias	1,900,335.02	1,900,335.02	9
115 Inventarios	72,360,101.26	74,089,552.00	
1151 Bienes Inventariables	93,559,154.65	95,288,605.39	
11512 Materiales y Suministros	91,303,567.00	92,641,249.73	10
11513 Medicamentos	2,255,587.65	2,647,355.66	11
1154 Previsiones para Inventarios	-21,199,053.39	-21,199,053.39	
11541 Previsiones para Pérdidas de Materiales y Suministros	-21,199,053.39	-21,199,053.39	12
116 Otros Activos Corrientes	13,110,903.51	18,683,032.10	
1161 Otros Activos Corrientes	13,110,903.51	18,683,032.10	
11611 Gastos Pagados por Adelantado	1,480,686.85	7,052,815.44	13
11612 Activos Pagados por Adelantado	11,630,216.66	11,630,216.66	14
Total Activo Corriente	1,290,562,512.54	999,142,329.71	
12 Activo no Corriente			
121 Inversiones Financieras no Corrientes	10,105,154.45	12,287,214.60	
1216 Cuentas a Cobrar a Largo Plazo	10,105,154.45	10,105,154.45	
12161 Cuentas a Cobrar a Largo Plazo	10,105,154.45	10,105,154.45	15
1217 Documentos a Cobrar a Largo Plazo	0.00	2,182,060.15	
12171 Documentos a Cobrar a Largo Plazo	0.00	2,182,060.15	16
123 Propiedad, Planta y Equipo No concesionada	722,186,314.12	650,455,929.07	
1231 Tierras y Terrenos	325,994,065.67	305,396,072.38	
12311 Tierras y Terrenos	185,762,663.20	165,164,669.91	17
12312 Revaluos de Tierras y Terrenos	140,231,402.47	140,231,402.47	18
1232 Edificios	113,503,332.26	112,948,365.63	
12321 Edificios No Viviendas	276,731,639.32	267,516,842.80	19
12322 Depreciaciones Acumuladas de Edificios	-207,765,174.06	-199,105,344.17	20
12325 Revaluos de Edificios	44,536,867.00	44,536,867.00	21
1235 Instalaciones	155,132,385.37	83,718,711.87	
12351 Instalaciones	730,026,876.99	636,190,184.37	22
12352 Depreciaciones Acumuladas de Instalaciones	-609,342,677.11	-586,920,261.64	23
12355 Revaluos de Instalaciones	34,448,185.49	34,448,789.14	24
1236 Muelles	107,832,939.85	124,935,872.67	
12361 Muelles	617,769,371.25	617,769,371.26	25
12362 Depreciacion Acumulada de Muelles	-720,247,990.50	-703,145,057.68	26
12365 Revaluos de Muelles	210,311,559.10	210,311,559.09	27

EMPRESA NACIONAL PORTUARIA
ESTADO DE SITUACION FINANCIERA
AL 31 DE DICIEMBRE 2022
 (Valores en Lempiras)

28/01/2023 10:02:21 p.m.
 Gestión:2022
 r_efc_eeff_001
 Pagina 2 de 3

Cuenta Contable	Ejercicio Actual 31/12/2022	Ejercicio Anterior 31/12/2021	Nota
1237 Equipo de Navegacion	19,723,590.97	23,456,906.52	
12371 Equipo de Navegacion	342,360,922.94	345,010,522.94	28
12372 Depreciaciones Acumulada de Equipo de Navegacion	-355,283,505.58	-354,199,790.03	29
12375 Revaluos de Equipos de Navegacion	32,646,173.61	32,646,173.61	30
124 Maquinaria y Equipo	41,965,994.08	54,504,657.51	
1241 Equipos de Oficina	21,398,441.40	23,948,450.87	
12411 Equipos de Oficina	175,375,660.27	171,073,161.47	31
12412 Depreciaciones Acumuladas de Equipo de Oficina	-155,448,931.71	-148,342,884.50	32
12415 Revaluos de Equipos de Oficina	1,471,712.84	1,218,173.90	33
1244 Equipos de Transporte	4,601,794.44	5,909,654.96	
12441 Equipos de Transporte	26,450,009.27	26,447,145.77	34
12442 Depreciaciones Acumuladas de Equipos de Transporte	-21,848,492.08	-20,537,768.06	35
12445 Revaluos de Equipos de Transporte	277.25	277.25	36
1245 Equipos de Producción	12,900,159.72	20,879,909.30	
12451 Equipos de Producción	417,473,122.86	417,157,789.19	37
12452 Depreciaciones Acumuladas de Equipos de Producción	-411,386,827.72	-403,091,744.47	38
12455 Revaluos de Equipo de Producción	6,813,864.58	6,813,864.58	39
1246 Equipos de Comunicaciones	3,065,598.52	3,766,642.38	
12461 Equipos de Comunicaciones	21,590,116.89	21,523,941.02	40
12462 Depreciaciones Acumuladas de Equipos de Comunicaciones	-18,707,467.74	-17,940,248.01	41
12465 Revaluos de Equipos de Comunicaciones	182,949.37	182,949.37	42
128 Construcciones	0.00	127,024,978.72	
1281 Construcciones y Mejoras en Bienes de Dominio Privado	0.00	127,024,978.72	
12811 Construcciones y Mejoras en Bienes de Dominio Privado	0.00	127,024,978.72	43
129 Activos Intangibles	4,628,884.95	7,524,645.44	
1291 Activos Intangibles	4,628,884.95	7,524,645.44	
12911 Activos Intangibles	18,458,848.97	18,353,593.06	44
12912 Amortización Acumulada de Activos Intangibles	-13,829,964.02	-10,828,947.62	45
Total Activo no Corriente	778,886,347.60	851,797,425.34	
TOTAL ACTIVO	2,069,448,860.14	1,850,939,755.05	
2 PASIVO			
21 Pasivo Corriente			
211 Cuentas por Pagar	402,553,526.04	349,104,211.83	
2111 Cuentas por Pagar	14,177,889.66	17,812,957.27	
21111 Cuentas por Pagar Comerciales	912,543.52	739,720.74	46
21112 Cuentas por Pagar Contratistas	13,265,346.14	17,073,236.53	47
2112 Remuneraciones por Pagar	-2,875,271.08	-3,980,925.22	
21122 Otros Servicios No Personales por Pagar	-2,875,271.08	-3,980,925.22	48
2113 Aportes y Retenciones por Pagar	215,055,884.28	170,645,976.11	
21132 Prestaciones Sociales por Pagar	-1,685,303.30	-1,970,281.23	49
21133 Beneficios y Compensaciones por Pagar	184,539,882.97	146,219,383.44	50
21134 Deducciones por Pagar	24,597,059.37	21,610,292.46	51
21135 Garantías por Pagar	7,604,245.24	4,786,581.44	52
2114 Cargas Fiscales	110,794,655.20	122,321,269.00	
21141 Impuestos por Pagar	110,794,655.20	122,321,269.00	53
2115 Donaciones, Transferencias y Subsidios por Pagar	19,883,572.21	9,626,350.23	
21154 Transferencias por Pagar al Sector Público	19,883,572.21	9,626,350.23	54
2117 Deuda Pública Externa por Pagar	20,754,411.37	21,613,299.69	
21171 Amortización Deuda Pública Externa por Pagar	20,715,322.85	21,566,400.59	55
21172 Intereses Deuda Pública Externa por Pagar	39,088.52	46,899.10	56



Republica de Honduras

EMPRESA NACIONAL PORTUARIA
ESTADO DE SITUACION FINANCIERA
AL 31 DE DICIEMBRE 2022
(Valores en Lempiras)

28/01/2023 10:02:21 p.m.
Gestión:2022
r_efc_eeff_001
Pagina 3 de 3

Cuenta Contable	Ejercicio Actual 31/12/2022	Ejercicio Anterior 31/12/2021	Nota
2119 Otras Cuentas por Pagar	24,762,384.40	11,065,284.75	
21196 Otras Cuentas por Pagar	24,762,384.40	11,065,284.75	57
213 Fondos de Terceros	939,665.01	1,053,189.56	
2131 Fondos de Terceros en Custodia y Garantía	939,665.01	1,053,189.56	
21312 Fondos de Terceros Recibidos en Garantía	939,665.01	1,053,189.56	58
Total Pasivo Corriente	403,493,191.05	350,157,401.39	
22 Pasivo no Corriente			
222 Endeudamiento de Largo Plazo	38,469,254.93	61,241,024.50	
2224 Deuda Pública Externa	38,469,254.93	61,241,024.50	
22242 Préstamos del Sector Externo de Largo Plazo	38,469,254.93	61,241,024.50	59
Total Pasivo no Corriente	38,469,254.93	61,241,024.50	
23 Provisiones			
231 Provisiones para Pasivos	97,585,424.27	117,234,491.24	
2313 Provisiones por Beneficios de Empleados	97,585,424.27	117,234,491.24	
23131 Provisiones por Beneficios de Empleados	97,585,424.27	117,234,491.24	60
Total Provisiones	97,585,424.27	117,234,491.24	
TOTAL PASIVO	539,547,870.25	528,632,917.13	
3 PATRIMONIO			
31 Hacienda Pública			
311 Capital	2,404,065.72	2,404,065.72	
3111 Capital	2,404,065.72	2,404,065.72	
31111 Capital	2,404,065.72	2,404,065.72	61
312 Reservas	12,566,531.87	12,566,531.87	
3121 Reservas	12,566,531.87	12,566,531.87	
31211 Reservas	12,566,531.87	12,566,531.87	62
313 Revalúos	153,388,923.13	153,690,312.01	
3131 Revalúos	153,388,923.13	153,690,312.01	
31311 Revalúos	153,388,923.13	153,690,312.01	63
314 Resultados	1,361,541,469.17	1,153,645,928.32	
3141 Resultados Acumulados de Ejercicios Anteriores	1,153,947,317.20	925,607,089.52	
31411 Resultados Acumulados de Ejercicios Anteriores	1,153,947,317.20	925,607,089.52	64
3142 Resultados del Ejercicio	207,594,151.97	228,038,838.80	
31421 Resultados del Ejercicio	207,594,151.97	228,038,838.80	65
TOTAL PATRIMONIO	1,529,900,989.89	1,322,306,837.92	
TOTAL PASIVO Y PATRIMONIO	2,069,448,860.14	1,850,939,755.05	

Lugar

Porto Cortes

Fecha

26-1-2023

CONTADOR INSTITUCIONAL

MAXIMA AUTORIDAD INSTITUCIONAL



Republica de Honduras

EMPRESA NACIONAL PORTUARIA
ESTADO DE RENDIMIENTO FINANCIERO
DEL 1 DE ENERO AL 31 DE DICIEMBRE 2022-2021
(Valores en Lempiras)

28/01/2023 09:55:22 p.m.
Gestión:2022
r_efc_eeff_001
Pagina 1 de 3

Cuenta Contable	Ejercicio Actual 31/12/2022	Ejercicio Anterior 31/12/2021	Nota
5 INGRESOS			
53 Ingresos de Operación			
533 Venta Bruta de Bienes y Servicios de Empresas Públicas	1,033,783,285.72	913,305,478.47	
5332 Venta Bruta de Servicios de Empresas Públicas	1,033,783,285.72	913,305,478.47	
53321 Venta Bruta de Servicios de Empresas Públicas	1,033,783,285.72	913,305,478.47	1
Total Ingresos de Operación	1,033,783,285.72	913,305,478.47	
54 Ingresos de No Operación			
541 Intereses	618,592.62	733,709.16	
5412 Intereses por Depósitos	618,592.62	733,709.16	2
542 Alquileres	54,390,142.08	55,073,343.25	
5421 Alquileres	54,390,142.08	55,073,343.25	
54212 Otros Alquileres	54,390,142.08	55,073,343.25	3
543 Derechos sobre Bienes	204,710,657.05	185,933,070.07	
5431 Derechos sobre Bienes	204,710,657.05	185,933,070.07	
54312 Concesiones Portuarias	204,710,657.05	185,933,070.07	4
544 Ingresos Varios de No Operación	96,517,710.79	92,147,978.79	
5441 Ingresos Varios de No Operación	96,517,710.79	92,147,978.79	
54411 Ingresos Varios de No Operación	96,517,710.79	92,147,978.79	5
Total Ingresos de No Operación	356,237,102.54	333,888,101.27	
55 Donaciones y Transferencias			
551 Donaciones Corrientes	365,931.00	0.00	
5513 Donaciones Corrientes del Sector Privado	365,931.00	0.00	
55131 Donaciones Corrientes del Sector Privado	365,931.00	0.00	6
Total Donaciones y Transferencias	365,931.00	0.00	
56 Otros Ingresos			
561 Otros Ingresos	35,120,555.72	52,877,809.91	
5611 Ganancias	28,164,283.14	30,220,917.81	
56114 Ganancias en Diferencias de Cambio	28,164,283.14	30,220,917.81	7
5612 Ingresos Varios	6,956,272.58	22,656,892.10	
56122 Ingresos de Ejercicios Anteriores	6,956,272.58	22,656,892.10	8
Total Otros Ingresos	35,120,555.72	52,877,809.91	
TOTAL INGRESOS	1,425,506,874.98	1,300,071,389.65	
6 GASTOS			
61 Gastos de Consumo			
611 Servicios Personales	617,317,584.84	545,247,794.90	
6111 Remuneraciones	617,317,584.84	545,247,794.90	
61111 Sueldos y Salarios	522,133,199.55	458,925,493.82	9
61112 Contribuciones Patronales	18,876,466.00	23,004,267.64	10
61113 Prestaciones Sociales	76,177,919.29	63,293,033.44	11
61114 Dietas	130,000.00	25,000.00	12
612 Servicios no Personales	327,756,566.63	313,771,860.36	
6121 Servicios Básicos	28,209,288.63	34,877,970.74	
61211 Servicios Básicos	28,209,288.63	34,877,970.74	13
6122 Alquileres y Derechos	141,112,655.46	107,261,202.83	
61221 Alquileres y Derechos	141,112,655.46	107,261,202.83	14
6123 Mantenimiento y Reparación de Bienes	3,890,731.87	1,825,681.00	
61231 Mantenimiento y Reparación de Bienes	3,890,731.87	1,825,681.00	



Republica de Honduras

EMPRESA NACIONAL PORTUARIA
ESTADO DE RENDIMIENTO FINANCIERO
DEL 1 DE ENERO AL 31 DE DICIEMBRE 2022-2021
 (Valores en Lempiras)

28/01/2023 09:55:22 p.m.
 Gestión:2022
 r_efc_eeff_001
 Pagina 2 de 3

Cuenta Contable	Ejercicio Actual 31/12/2022	Ejercicio Anterior 31/12/2021	Nota
6125 Servicios Técnicos y Profesionales	2,468,500.02	2,403,202.00	
61251 Servicios Técnicos y Profesionales	2,468,500.02	2,403,202.00	16
6126 Servicios Comerciales y Financieros	47,053,688.50	47,094,887.90	
61261 Servicios Comerciales y Financieros	47,053,688.50	47,094,887.90	17
6127 Pasajes, Viáticos y otros Gastos de Viaje	4,834,841.86	3,228,113.58	
61271 Pasajes, Viáticos y otros Gastos de Viaje	4,834,841.86	3,228,113.58	18
6128 Impuestos, Derechos, Tasas, Gastos Judiciales y Premios	97,638,477.29	116,141,400.73	
61281 Impuestos	96,571,055.47	108,389,327.46	19
61282 Derechos y Tasas	222,381.82	192,976.40	20
61283 Multas y Recargos	0.00	630.00	21
61284 Cánones y Regalías	845,040.00	679,900.00	22
61285 Gastos Judiciales	0.00	6,878,566.87	23
6129 Otros Servicios no Personales	2,548,383.00	939,401.58	
61291 Otros Servicios no Personales	2,548,383.00	939,401.58	24
613 Materiales y Suministros	24,091,995.68	17,945,413.46	
6131 Materiales y Suministros	18,020,884.27	14,512,005.40	
61315 Productos Químicos	12,755,461.84	12,333,361.83	25
61317 Productos Metálicos	2,426,655.36	677,214.23	26
61318 Productos Minerales no Metálicos	2,838,767.07	1,501,429.34	27
6132 Materiales y Suministros Diversos	6,071,111.41	3,433,408.06	
61322 Útiles de Escritorio, Oficina y enseñanza	2,902,218.68	1,546,942.94	28
61326 Repuestos y Accesorios	3,168,892.73	1,886,465.12	29
615 Gasto por Depreciación, Amortización y Agotamiento de Activos No Concesionados	72,541,065.80	66,698,952.23	
6151 Gasto por Depreciación de la Propiedad	48,185,178.18	41,818,693.30	
61511 Gasto por Depreciación Edificios	8,659,829.89	8,313,095.79	30
61513 Gasto por Depreciación de Instalaciones	22,422,415.47	13,956,721.33	31
61514 Gasto por Depreciación de Muelles	17,102,932.82	19,548,876.18	32
6152 Gasto por Depreciación Maquinaria y Equipo	17,751,882.87	17,983,322.34	
61521 Gasto por Depreciación Equipos de Oficina	7,328,844.72	7,194,902.91	33
61524 Gasto por Depreciación Equipos de Transporte	1,310,724.02	1,431,244.87	34
61525 Gasto por Depreciación Equipos de Producción	8,301,164.49	8,451,343.69	35
61526 Gasto por Depreciación Equipos de Comunicaciones	811,149.64	905,830.87	36
6154 Gasto por Depreciación de Otros Bienes	3,602,988.35	3,868,804.32	
61545 Gasto por Depreciación de Equipo de Navegación	3,602,988.35	3,868,804.32	37
6156 Amortización Activos Intangibles	3,001,016.40	3,028,132.27	
61561 Amortización Activos Intangibles	3,001,016.40	3,028,132.27	38
617 Pérdidas Contingenciales	18,652,837.80	16,951,288.80	
6171 Pérdidas	18,652,837.80	16,951,288.80	
61711 Deudores Incobrables	2,592,591.74	4,220.38	39
61715 Pérdidas en Diferencias de Cambio	16,060,246.06	16,947,068.42	40
619 Baja de Activos	137,396.48	0.00	
6191 Baja de Activos	137,396.48	0.00	
61911 Baja de Activos Fijos	137,396.48	0.00	41
Total Gastos de Consumo	1,060,497,447.23	960,615,309.75	
62 Gastos Financieros de Corto Plazo			
623 Intereses, Comisiones y Gastos de Deuda Pública Externa de Corto Plazo	1,109,072.09	1,073,987.73	
6231 Intereses, Comisiones y Gastos de Deuda Pública Externa de Corto Plazo	1,109,072.09	1,073,987.73	
62312 Comisiones y Otros Gastos de Deuda Pública Externa de Corto Plazo	1,109,072.09	1,073,987.73	42
Total Gastos Financieros de Corto Plazo	1,109,072.09	1,073,987.73	
64 Donaciones, Transferencias y Subsidios			



Republica de Honduras

EMPRESA NACIONAL PORTUARIA
ESTADO DE RENDIMIENTO FINANCIERO
DEL 1 DE ENERO AL 31 DE DICIEMBRE 2022-2021
 (Valores en Lempiras)

28/01/2023 09:55:22 p.m.
 Gestión:2022
 r_efc_eeff_001
 Pagina 3 de 3

Cuenta Contable	Ejercicio Actual 31/12/2022	Ejercicio Anterior 31/12/2021	Nota
641 Donaciones Corrientes	2,786,964.83	5,537,145.39	
6411 Donaciones Corrientes al Sector Público	442,849.00	975,000.00	
64118 Donaciones Corrientes a Gobiernos Locales	442,849.00	975,000.00	43
6413 Donaciones Corrientes al Sector Privado	2,344,115.83	4,562,145.39	
64132 Donaciones Corrientes para Becas y Beneficios Especiales	147,558.08	522,190.39	44
64133 Donaciones Corrientes para Prestaciones de Asistencia Social	2,196,557.75	4,039,955.00	45
643 Transferencias Corrientes	141,059,646.40	96,465,329.80	
6431 Transferencias Corrientes al Sector Público	136,891,716.39	92,938,413.32	
64311 Transferencias Corrientes a la Administración Central	100,000,000.00	60,000,000.00	46
64312 Transferencias Corrientes a Instituciones Descentralizadas	100,000.00	100,000.00	47
64318 Transferencias Corrientes a Gobiernos Locales	36,791,716.39	32,838,413.32	48
6432 Transferencias Corrientes al Sector Externo	4,167,930.01	3,526,916.48	
64321 Transferencias a Organismos Internacionales	4,167,930.01	3,526,916.48	49
Total Donaciones, Transferencias y Subsidios	143,846,611.23	102,002,475.19	
65 Otros Gastos			
651 Otros Gastos	12,459,592.46	8,340,778.18	
6515 Devoluciones de Ingresos	1,184,065.42	69,246.83	
65151 Devoluciones de Ingresos	1,184,065.42	69,246.83	50
6517 Gastos para Atención de Desastres o Emergencias	2,233,486.23	0.00	
65171 Gastos para Atención de Desastres Naturales o Emergencias	2,233,486.23	0.00	51
6518 Gastos por Concesion	9,042,040.81	8,271,531.35	
65181 Gastos por Concesion	9,042,040.81	8,271,531.35	52
Total Otros Gastos	12,459,592.46	8,340,778.18	
TOTAL GASTOS	1,217,912,723.01	1,072,032,550.85	
7 CUENTAS DE CIERRE			
71 Cuentas de Cierre			
711 Cuentas de Cierre	207,594,151.97	228,038,838.80	
7111 Resumen de Ingresos y Gastos	207,594,151.97	228,038,838.80	
71111 Resumen de Ingresos y Gastos	207,594,151.97	228,038,838.80	53
Total Cuentas de Cierre	207,594,151.97	228,038,838.80	
TOTAL CUENTAS DE CIERRE	207,594,151.97	228,038,838.80	

Lugar Puerto Cortés

Fecha 26 - 1 - 2023

[Firma]
 CONTADOR INSTITUCIONAL



[Firma]
 MAXIMA AUTORIDAD INSTITUCIONAL

