



Secretaría de
Finanzas
Gobierno de la República

Estados Financieros de la Administración Central

Contaduría General de la República

31 de octubre, 2025

ÍNDICE

	Página
I. Estados Financieros	
- Estado de Situación Financiera	4-6
- Estado de Rendimiento Financiero	7-9
- Estado de Cambios en los Activos Netos/ Patrimonio Neto	10
- Estado de Flujos de Efectivo	11-12
- Análisis a los Estados Financieros	13-23
II. Notas a los Estados Financieros	
- Notas al Estado de Situación Financiera y al Estado de Rendimiento Financiero	25-221
- Notas el Estado de Cambios en los Activos Netos/ Patrimonio Neto	222-223
- Notas al Estado de Flujos de Efectivo	224-233
III. Estados Comparativos Presupuesto-Contabilidad	
- Estado Comparativo de los Importes Presupuestados y Devengados de Ingresos	235-238
- Estado Comparativo de los Importes Presupuestados y Devengados de Gastos	239-244
- Estado Comparativo de los Importes Contables y Presupuestarios de Ingresos	245-246
- Estado Comparativo de los Importes Contables y Presupuestarios	257-249
- Notas a los Estados Comparativos	250-262

CAPÍTULO I

ESTADOS FINANCIEROS



Secretaría de Finanzas

REPÚBLICA DE HONDURAS
ADMINISTRACIÓN CENTRAL
ESTADO DE SITUACIÓN FINANCIERA
AL 31 DE OCTUBRE DEL 2025-2024



(Valores en Lempiras)

Cuenta Contable	Ejercicio Actual 31/10/2025	Ejercicio Anterior 31/10/2025	Nota
1 ACTIVO			
11 Activo Corriente			
111 Efectivo y Equivalentes	25,584,245,290.71	29,341,028,599.84	
1112 Bancos	25,584,245,290.71	29,341,028,599.84	1
112 Inversiones Financieras Corrientes	368,843,500.00	368,843,500.00	
1123 Préstamos al Sector Privado de Corto Plazo	368,843,500.00	368,843,500.00	2
113 Cuentas a Cobrar Corrientes	11,192,017,645.67	10,483,476,327.56	
1131 Cuentas a Cobrar Corrientes	10,374,554,412.85	10,149,671,431.29	3
1133 Documentos y Efectos por Cobrar	45,593,310.46	54,047,019.69	4
1135 Anticipos a Instituciones	119,028,890.81	119,028,890.81	5
1136 Otros Anticipos	100,252,820.17	100,458,787.83	6
1137 Deudores por Avales	59,797,872.68	59,797,872.68	7
1138 Garantías	492,790,338.70	472,325.26	8
114 Fondos en Fideicomiso	22,026,645,657.85	29,893,388,530.90	
1141 Fondos en Fideicomiso	22,026,645,657.85	29,893,388,530.90	9
115 Inventarios	24,773,823,017.61	20,154,732,955.91	
1151 Bienes Inventariables	21,957,083,049.36	17,337,992,987.66	10
1153 Valores y Documentos	2,816,739,968.25	2,816,739,968.25	11
117 Fondos por Reintegrar	170,000,000.00	170,000,000.00	
1171 Fondos por Reintegrar	170,000,000.00	170,000,000.00	12
Total Activo Corriente	84,115,575,111.84	90,411,469,914.21	
12 Activo no Corriente			
121 Inversiones Financieras no Corrientes	198,447,300,978.20	182,260,426,691.38	
1211 Títulos y Valores a Largo Plazo	3,723,710,016.24	8,107,737,027.34	13
1212 Patrimonio Neto de Instituciones Descentralizadas y Empresas Públicas	147,068,831,562.15	128,387,276,503.17	14
1214 Préstamos al Sector Privado de Largo Plazo	2,647,949,085.84	2,497,033,905.68	15
1215 Préstamos a Instituciones del Sector Público de Largo Plazo	44,017,106,955.82	43,268,379,255.19	16
1218 Inversiones Financieras por Contratos de Administración de Fondos	989,703,358.15	0.00	17
122 Otros Fondos	66,182,128.37	66,182,128.37	
1221 Fondos de Conversión de Deuda	66,182,128.37	66,182,128.37	18
123 Propiedad, Planta y Equipo No Concesionada	5,945,502,544.40	5,443,623,021.96	
1231 Tierras y Terrenos	3,046,502,505.75	2,843,916,061.58	19
1232 Edificios	2,196,775,621.13	2,072,493,507.64	20
1233 Viviendas para el Personal	10,914,189.04	10,914,189.04	21
1235 Instalaciones	661,348,219.58	492,565,974.58	22
1236 Muelles	6,228,719.78	0.00	23
1238 Viviendas Populares	23,733,289.12	23,733,289.12	24
124 Maquinaria y Equipo	37,925,334,193.19	34,153,619,710.17	
1241 Equipos de Oficina	2,401,377,612.75	2,250,119,019.22	25
1242 Equipos Médicos y Sanitarios	6,519,729,967.47	6,157,963,094.34	26
1243 Equipos Educativos y Recreativos	2,032,334,052.92	1,825,529,865.10	27
1244 Equipos de Transporte	8,803,110,316.69	8,084,633,135.45	28
1245 Equipos de Producción	2,803,647,517.85	2,287,318,969.77	29
1246 Equipos de Comunicaciones	2,984,561,931.58	2,533,294,039.37	30
1247 Equipos de Informática	6,752,066,817.23	6,147,622,151.82	31
1248 Equipo de Seguridad	2,019,457,129.33	1,823,887,400.99	32
1249 Equipo de Uso Militar no Bélico	3,609,048,847.37	3,043,252,034.11	33
125 Activos Biológicos	57,427,006.91	1,880,000.00	
1251 Activos Biológicos	57,427,006.91	1,880,000.00	34
126 Otros Bienes	1,510,909,607.81	1,527,663,412.45	
1261 Equipo de Hogar /Alojamiento	1,339,954,214.58	1,317,751,458.53	35
1262 Libros, Revistas y Otros Coleccionables	37,669,820.41	36,862,883.63	36
1265 Herramientas Mayores	118,586,517.37	152,367,074.33	37
1266 Equipo para Laboratorio No Médico	14,699,055.45	20,681,995.96	38



Secretaría de Finanzas

REPÚBLICA DE HONDURAS
ADMINISTRACIÓN CENTRAL
ESTADO DE SITUACIÓN FINANCIERA
AL 31 DE OCTUBRE DEL 2025-2024



(Valores en Lempiras)

Cuenta Contable	Ejercicio Actual 31/10/2025	Ejercicio Anterior 31/10/2025	Nota
127 Bienes de Dominio Público	18,539,881,290.77	18,190,335,140.27	
1271 Aeropuertos	33,911,336.88	33,911,336.88	39
1272 Obras Urbanísticas	2,166,117,293.58	1,960,831,885.37	40
1273 Obras Hidráulicas	542,150,103.64	407,083,347.82	41
1274 Carreteras, Calles y Puentes	15,797,702,556.67	15,788,508,570.20	42
128 Construcciones	146,275,726,249.77	130,420,429,081.00	
1281 Construcciones y Mejoras en Bienes de Dominio Privado	41,722,042,398.53	37,600,090,064.50	43
1282 Construcciones y Mejoras de Bienes de Dominio Público	104,553,683,851.24	92,820,339,016.50	44
129 Activos Inmateriales	5,260,067,688.85	4,240,544,195.78	
1291 Activos Intangibles	5,260,067,688.85	4,240,544,195.78	45
Total Activo no Corriente	<u>414,028,331,688.27</u>	<u>376,304,703,381.38</u>	
13 Activos en Concesión			
131 Propiedad, Planta y Equipo en Concesión	12,000.00	12,000.00	
1311 Tierras y Terrenos en Concesión	12,000.00	12,000.00	46
135 Bienes de Dominio Público en Concesión	6,873,226,179.03	6,858,483,805.71	
1351 Aeropuertos en Concesión	1,512,999,743.61	1,512,999,743.61	47
1354 Carreteras, Calles y Puentes en Concesión	5,360,226,435.42	5,345,484,062.10	48
137 Construcciones en Concesión	9,486,164,119.49	9,102,525,473.32	
1371 Construcciones en Concesión	9,486,164,119.49	9,102,525,473.32	49
Total Activos en Concesión	<u>16,359,402,298.52</u>	<u>15,961,021,279.03</u>	
TOTAL ACTIVO	514,503,309,098.63	482,677,194,574.62	
2 PASIVO			
21 Pasivo Corriente			
211 Cuentas por Pagar	41,289,084,273.87	34,692,767,112.80	
2111 Cuentas por Pagar	4,266,701,894.20	3,924,564,251.31	50
2112 Remuneraciones por Pagar	433,362,480.63	291,766,083.83	51
2113 Aportes y Retenciones por Pagar	9,494,420,417.27	8,583,304,076.81	52
2114 Cargas Fiscales	38,824,826.50	10,169,670.81	53
2115 Donaciones, Transferencias y Subsidios por Pagar	4,931,528,891.36	5,360,471,616.56	54
2116 Deuda Pública Interna por Pagar	19,058,430.24	19,058,430.24	55
2117 Deuda Pública Externa por Pagar	277,700,913.55	182,178,742.56	56
2118 Devoluciones por Pagar	21,734,885,221.53	16,289,500,833.25	57
2119 Otras Cuentas por Pagar	92,601,198.59	31,753,407.43	58
213 Fondos de Terceros	3,104,691,374.07	5,003,287,790.74	
2131 Fondos de Terceros en Custodia y Garantía	3,104,691,374.07	5,003,287,790.74	59
214 Cuentas por Pagar Ejercicios Anteriores	5,884,906,169.89	10,957,743,894.01	
2141 Cuentas por Pagar Ejercicios Anteriores	500,233,907.49	1,105,390,969.43	60
2142 Sueldos por Pagar de Ejercicios Anteriores	136,995,809.64	138,559,256.31	61
2143 Contribuciones y Deducciones por Pagar de Ejercicios Anteriores	252,742,966.40	553,281,221.24	62
2144 Cargas Fiscales por Pagar de Ejercicios Anteriores	15,075,253.74	14,727,762.82	63
2145 Transferencias y Subsidios por Pagar de Ejercicios Anteriores	4,945,681,667.18	8,992,485,782.77	64
2147 Deuda Pública Interna por Pagar de Ejercicios Anteriores	1,393.88	1,393.88	65
2149 Prestamos y Títulos por Pagar de Ejercicios Anteriores	34,175,171.56	153,297,507.56	66
215 Fondos por Reintegrar	15,000,000.00	15,000,000.00	
2151 Fondos por Reintegrar	15,000,000.00	15,000,000.00	67
216 Fondos en Fideicomiso por Pagar	0.00	50,977,227.23	
2161 Fondos en Fideicomiso por Pagar	0.00	50,977,227.23	68
218 Fideicomiso por Pagar de Ejercicios Anteriores	551,843,253.92	587,616,066.92	
2181 Fideicomiso por Pagar de Ejercicios Anteriores	551,843,253.92	587,616,066.92	69
Total Pasivo Corriente	<u>50,845,525,071.75</u>	<u>51,307,392,091.70</u>	
22 Pasivo no Corriente			
221 Deudas de Largo Plazo	6,723,919,953.49	6,340,281,307.32	
2211 Deudas de Largo Plazo	6,723,919,953.49	6,340,281,307.32	70



Secretaría de Finanzas

REPÚBLICA DE HONDURAS
ADMINISTRACIÓN CENTRAL
ESTADO DE SITUACIÓN FINANCIERA
AL 31 DE OCTUBRE DEL 2025-2024



(Valores en Lempiras)

Cuenta Contable	Ejercicio Actual 31/10/2025	Ejercicio Anterior 31/10/2025	Nota
222 Endeudamiento de Largo Plazo	463,381,161,231.88	413,882,219,913.65	
2221 Deuda Pública Interna	167,565,552,085.95	156,055,899,762.05	71
2222 Préstamos Internos del Sector Privado de Largo Plazo	1,601,920,278.65	2,021,653,380.20	72
2223 Préstamos Internos del Sector Publico de Largo Plazo	52,372,409,388.07	48,338,737,124.47	73
2224 Deuda Pública Externa	241,841,279,479.21	207,465,929,646.93	74
223 Otros Pasivos no Corrientes	4,351,160,503.26	4,613,040,220.52	
2231 Otros Pasivos no Corrientes	4,351,160,503.26	4,613,040,220.52	75
226 Alivios	28,480,286,502.74	28,830,439,644.59	
2261 Alivios	28,480,286,502.74	28,830,439,644.59	76
Total Pasivo no Corriente	<u>502,936,528,191.37</u>	<u>453,665,981,086.08</u>	
TOTAL PASIVO	553,782,053,263.12	504,973,373,177.78	
3 PATRIMONIO			
31 Hacienda Pública			
311 Capital	146,947,091,278.71	128,265,536,219.73	
3111 Capital	146,947,091,278.71	128,265,536,219.73	77
314 Resultados	(186,225,835,443.20)	(150,561,714,822.89)	
3141 Resultados Acumulados de Ejercicios Anteriores	(189,343,087,948.90)	(169,873,505,537.32)	78
3142 Resultados del Ejercicio	3,117,252,505.70	19,311,790,714.43	79
Total Hacienda Pública	<u>(39,278,744,164.49)</u>	<u>(22,296,178,603.16)</u>	
TOTAL PATRIMONIO	(39,278,744,164.49)	(22,296,178,603.16)	
TOTAL PASIVO Y PATRIMONIO	514,503,309,098.63	482,677,194,574.62	

TEGUCIGALPA M.D.C., 03 DE NOVIEMBRE DEL 2025

FIRMA:

NOMBRE:

CONTADOR GENERAL DE LA REPÚBLICA



Secretaría de Finanzas

REPÚBLICA DE HONDURAS
ADMINISTRACIÓN CENTRAL
ESTADO DE RENDIMIENTO FINANCIERO
DEL 01 DE ENERO AL 31 DE OCTUBRE DEL 2025-2024



(Valores en Lempiras)

Cuenta Contable		Ejercicio Actual 31/10/2025	Ejercicio Anterior 31/10/2025	Nota
5	INGRESOS			
51	Ingresos Tributarios			
511	Impuestos Directos	142,826,742,579.68	131,130,107,084.63	
5111	Impuestos sobre la Renta	45,546,669,231.90	41,481,962,238.63	80
5112	Impuestos sobre la Propiedad	810,539,457.61	806,915,461.09	81
5114	Impuestos sobre la Riqueza Neta	496,451,857.05	405,584,492.33	82
5115	Impuestos sobre la Producción, Consumo y Ventas	78,393,987,188.63	72,697,399,484.53	83
5116	Impuestos de Servicios y Actividades Específicas	9,390,742,159.05	8,168,475,014.66	84
5117	Impuestos a las Importaciones	7,173,912,966.06	6,462,768,184.64	85
5119	Impuestos por Clasificar	1,014,439,719.38	1,107,002,208.75	86
	Total Ingresos Tributarios	142,826,742,579.68	131,130,107,084.63	
52	Ingresos no Tributarios			
521	Impuestos Indirectos	5,196,355,898.36	5,026,077,088.99	
5211	Tasas	1,958,288,206.98	1,643,255,539.33	87
5212	Derechos	1,120,646,274.87	1,418,278,354.97	88
5213	Cánones y Regalías	757,477,460.40	788,960,353.70	89
5214	Multas	957,018,548.65	798,768,686.62	90
5216	Otros no Tributarios	402,925,407.46	376,814,154.37	91
	Total Ingresos no Tributarios	5,196,355,898.36	5,026,077,088.99	
53	Ingresos de Operación			
531	Ingresos por Ventas	16,560,647.43	30,390,411.27	
5311	Venta de Bienes	16,560,647.43	30,390,411.27	92
532	Venta de Servicios	941,009,092.90	901,461,435.58	
5321	Venta de Servicios	941,009,092.90	901,461,435.58	93
534	Ingresos Financieros	17,717.11	35,906.89	
5342	Comisiones	17,717.11	35,906.89	94
	Total Ingresos de Operación	957,587,457.44	931,887,753.74	
54	Ingresos de No Operación			
541	Intereses	709,173,061.97	384,855,993.14	
5411	Intereses por Préstamos	22,714,347.36	2,717,974.29	95
5412	Intereses por Depósitos	113,052,990.35	13,955,087.69	96
5413	Intereses por Títulos y Valores	573,405,724.26	368,182,931.16	97
542	Alquileres	34,273,538.71	29,846,377.92	
5421	Alquileres	34,273,538.71	29,846,377.92	98
544	Ingresos Varios de No Operación	9,512,743.50	11,417,369.00	
5441	Ingresos Varios de No Operación	9,512,743.50	11,417,369.00	99
	Total Ingresos de no Operación	752,959,344.18	426,119,740.06	
55	Donaciones y Transferencias			
551	Donaciones Corrientes	99,514,307.44	50,522,714.06	
5512	Donaciones Corrientes del Sector Externo	99,514,307.44	50,522,714.06	100
552	Donaciones de Capital	2,145,941,722.10	1,283,901,237.05	
5522	Donaciones de Capital Recibidas del Sector Externo	2,145,941,722.10	1,283,897,638.79	101
5523	Donaciones de Capital Recibidas del Sector Privado	0.00	3,598.26	102
553	Transferencias Corrientes	421,764,524.27	530,483,351.18	
5531	Transferencias Corrientes del Sector Público	421,764,524.27	530,483,351.18	103
554	Transferencias de Capital	5,280,060,295.86	3,088,419,588.30	
5541	Transferencias de Capital Recibidas del Sector Publico	5,257,514,188.16	3,042,880,485.42	104
5542	Transferencias de Capital Recibidas del Sector Externo	22,546,107.70	45,539,102.88	105
	Total Donaciones y Transferencias	7,947,280,849.67	4,953,326,890.59	



Secretaría de Finanzas

REPÚBLICA DE HONDURAS
ADMINISTRACIÓN CENTRAL
ESTADO DE RENDIMIENTO FINANCIERO
DEL 01 DE ENERO AL 31 DE OCTUBRE DEL 2025-2024



(Valores en Lempiras)

Cuenta Contable		Ejercicio Actual 31/10/2025	Ejercicio Anterior 31/10/2025	Nota
56	Otros Ingresos			
561	Otros Ingresos	3,233,966,671.01	1,944,394,373.81	
5611	Ganancias	2,719,846,344.56	980,384,003.81	106
5612	Ingresos Varios	514,120,326.45	964,010,370.00	107
	Total Otros Ingresos	3,233,966,671.01	1,944,394,373.81	
	TOTAL INGRESOS	160,914,892,800.34	144,411,912,931.82	
6	GASTOS			
61	Gastos de Consumo			
611	Servicios Personales	66,735,462,516.29	57,015,638,027.05	
6111	Remuneraciones	66,735,462,516.29	57,015,638,027.05	108
612	Servicios no Personales	10,364,051,900.59	7,701,888,391.96	
6121	Servicios Básicos	901,049,542.06	902,572,527.23	109
6122	Alquileres y Derechos	1,879,953,916.99	1,456,816,121.54	110
6123	Mantenimiento y Reparación de Bienes	298,807,405.42	193,529,145.97	111
6124	Mantenimiento y Reparación de Maquinaria y Equipo	266,316,731.92	165,316,600.01	112
6125	Servicios Técnicos y Profesionales	2,604,253,242.85	2,126,412,741.63	113
6126	Servicios Comerciales y Financieros	3,069,496,670.28	1,502,327,771.34	114
6127	Pasajes, Viáticos y otros Gastos de Viaje	601,857,203.21	490,583,420.61	115
6128	Impuestos, Derechos, Tasas, Gastos Judiciales y Premios	354,020,441.44	664,782,274.80	116
6129	Otros Servicios no Personales	388,296,746.42	199,547,788.83	117
613	Materiales y Suministros	4,320,072,848.94	4,044,835,791.33	
6131	Materiales y Suministros	4,289,585,707.97	3,926,200,886.16	118
6132	Materiales y Suministros Diversos	30,487,140.97	118,634,905.17	119
616	Deterioro	676,984.46	0.00	
6167	Deterioro de Inversiones	676,984.46	0.00	120
617	Pérdidas Contingenciales	12,642,760,561.26	3,659,485,690.41	
6171	Pérdidas	12,642,760,561.26	3,659,485,690.41	121
619	Baja de Activos	34,414,270.17	1,898,632.09	
6191	Baja de Activos	34,414,270.17	1,898,632.09	122
	Total Gastos de Consumo	94,097,439,081.71	72,423,746,532.84	
62	Gastos Financieros de Corto Plazo			
621	Gastos Financieros de Corto Plazo	1,448,537,126.70	978,660,387.02	
6212	Pérdidas en Venta de Títulos y valores	1,448,537,126.70	978,660,387.02	123
	Total Gastos Financieros de Corto Plazo	1,448,537,126.70	978,660,387.02	
63	Gastos Financieros de Largo Plazo			
631	Intereses por Títulos y Valores de Largo Plazo	9,073,575,393.90	5,330,700,492.44	
6311	Intereses por Títulos y Valores de Largo Plazo	9,073,575,393.90	5,330,700,492.44	124
632	Intereses de Préstamos Internos de Largo Plazo	9,761,616,809.85	9,138,325,631.58	
6321	Intereses de Préstamos del Sector Privado de Largo Plazo	156,784,510.70	145,768,787.17	125
6322	Intereses de Préstamos del Sector Público de Largo Plazo	1,943,071,698.96	2,108,910,098.48	126
6323	Comisiones y Gastos de Endeudamiento Público de Largo Plazo	514,677,822.65	423,417,572.27	127
6325	Intereses, Comisiones y Otros Gastos de Deuda Pública Externa de Largo Plazo	7,147,082,777.54	6,460,229,173.66	128
	Total Gastos Financieros de Largo Plazo	18,835,192,203.75	14,469,026,124.02	
643	Transferencias Corrientes	17,344,349,479.47	15,403,301,247.38	
6431	Transferencias Corrientes al Sector Público	9,695,065,565.40	10,581,611,864.43	129
6432	Transferencias Corrientes al Sector Externo	416,431,872.65	217,132,852.78	130
6433	Transferencias Corrientes al Sector Privado	7,232,852,041.42	4,604,556,530.17	131
644	Transferencias de Capital	12,386,427,841.21	10,536,383,005.99	
6441	Transferencias de Capital al Sector Público	11,826,159,470.50	10,204,840,262.87	132
6443	Transferencias de Capital al Sector Privado	560,268,370.71	331,542,743.12	133
645	Subsidios Corrientes	4,745,265,242.11	4,187,889,622.00	
6451	Subsidios Corrientes al Sector Público	3,595,456,444.62	3,824,815,677.72	134
6452	Subsidios Corrientes al Sector Privado	1,149,808,797.49	363,073,944.28	135



Secretaría de Finanzas

REPÚBLICA DE HONDURAS
ADMINISTRACIÓN CENTRAL
ESTADO DE RENDIMIENTO FINANCIERO
DEL 01 DE ENERO AL 31 DE OCTUBRE DEL 2025-2024



(Valores en Lempiras)

Cuenta Contable		Ejercicio Actual 31/10/2025	Ejercicio Anterior 31/10/2025	Nota
646	Subsidios de Capital	37,289,826.96	47,829,114.90	
6461	Subsidios de Capital al Sector Público	37,289,826.96	47,829,114.90	136
	Total Donaciones, Transferencias y Subsidios	34,513,332,389.75	30,175,402,990.27	
65	Otros Gastos			
651	Otros Gastos	8,903,139,492.73	7,053,286,183.24	
6513	Otros Gastos Corrientes	7,644,926,465.85	5,639,062,745.29	137
6514	Otros Gastos de Capital	1,163,500,070.00	1,367,908,649.00	138
6517	Gastos para Atención de Desastres o Emergencias	94,712,956.88	46,314,788.95	139
	Total Otros Gastos	8,903,139,492.73	7,053,286,183.24	
	TOTAL GASTOS	157,797,640,294.64	125,100,122,217.39	
7	Cuentas de Cierre			
71	Cuentas de Cierre			
711	Cuentas de Cierre	3,117,252,505.70	19,311,790,714.43	
711	Cuentas de Cierre	3,117,252,505.70	19,311,790,714.43	140
	Total Cuentas de Cierre	3,117,252,505.70	19,311,790,714.43	
	TOTAL CUENTAS DE CIERRE	3,117,252,505.70	19,311,790,714.43	
3142	Resultados del Ejercicio	3,117,252,505.70	19,311,790,714.43	

TEGUCIGALPA M.D.C., 03 DE NOVIEMBRE DEL 2025

FIRMA:



NOMBRE:

CONTADOR GENERAL DE LA REPÚBLICA



Secretaría de Finanzas

REPÚBLICA DE HONDURAS
ADMINISTRACIÓN CENTRAL
ESTADO DE CAMBIOS EN LOS ACTIVOS NETOS/ PATRIMONIO NETO
AL 31 DE OCTUBRE DEL 2025-2024



(Valores en Lempiras)

Concepto	Capital	Reservas	Revaluos	Resultados	Totales	Nota
Saldo al 31 de octubre del 2024	128,265,536,219.73	0.00	0.00	(150,561,714,822.89)	(22,296,178,603.16)	
1 Cambio en Políticas Contables/ Corrección de Errores	0.00	0.00	0.00	(38,781,373,126.01)	(38,781,373,126.01)	1
Saldo Re Expresado	128,265,536,219.73	0.00	0.00	(189,343,087,948.90)	(61,077,551,729.17)	
Cambios en los Activos Netos/ Patrimonio Neto 2025						
2 Incremento/ Disminución de Capital	18,681,555,058.98	0.00	0.00	0.00	18,681,555,058.98	2
3 Incremento/ Disminución de Reservas	0.00	0.00	0.00	0.00	0.00	
4 Ganancia/ Pérdida por Revaluación de Propiedad	0.00	0.00	0.00	0.00	0.00	
5 Resultado del Período	0.00	0.00	0.00	3,117,252,505.70	3,117,252,505.70	3
Ingreso y Gasto Totalmente Reconocido Durante el Período	18,681,555,058.98	0.00	0.00	3,117,252,505.70	21,798,807,564.68	
					0.00	
Saldo al 31 de octubre del 2025	146,947,091,278.71	0.00	0.00	(186,225,835,443.20)	(39,278,744,164.49)	

TEGUCIGALPA M.D.C., 03 DE NOVIEMBRE DEL 2025

FIRMA:

NOMBRE:

CONTADOR GENERAL DE LA REPÚBLICA



Secretaría de Finanzas

REPÚBLICA DE HONDURAS
ADMINISTRACIÓN CENTRAL
ESTADO DE FLUJOS DE EFECTIVO
AL 31 DE OCTUBRE DEL 2025 - 2024



(Valores en Lempiras)

Código	Descripción	Ejercicio Actual 31/10/2025	Ejercicio Anterior 31/10/2024	Nota
FLUJOS DE EFECTIVO POR ACTIVIDADES DE OPERACIÓN				
3142	Resultados del Ejercicio	3,117,252,505.70	19,311,790,714.43	
Movimientos en Capital Neto de Trabajo:				
Incrementos		6,938,744,883.09	28,603,430,962.40	
1133	Documentos y Efectos por Cobrar	8,453,709.23	16,142,615.15	
1136	Otros Anticipos	205,967.66	94,032.34	
2111	Cuentas por Pagar	342,137,642.89	1,007,496,467.30	
2112	Remuneraciones por Pagar	141,596,396.80	0.00	
2113	Aportes y Retenciones por Pagar	911,116,340.46	2,262,885,316.75	1
2114	Cargas Fiscales	28,655,155.69	0.00	
2115	Donaciones, Transferencias y Subsidios por Pagar	0.00	3,162,206,878.93	
2118	Devoluciones por Pagar	5,445,384,388.28	13,038,926,805.38	2
2119	Otras Cuentas por Pagar	60,847,791.16	0.00	
2131	Fondos de Terceros en Custodia y Garantía	0.00	39,663,812.96	
2141	Cuentas por Pagar Ejercicios Anteriores	0.00	438,952,531.03	
2142	Sueldos por Pagar de Ejercicios Anteriores	0.00	951,944.26	
2143	Contribuciones y Deducciones por Pagar de Ejercicios Anteriores	0.00	401,535,453.00	
2144	Cargas Fiscales por Pagar de Ejercicios Anteriores	347,490.92	0.00	
2145	Transferencias y Subsidios por Pagar de Ejercicios Anteriores	0.00	8,234,575,105.30	
Disminuciones		12,617,893,077.61	4,396,888,404.08	
1131	Cuentas a Cobrar Corrientes	224,882,981.56	857,230,112.51	
1138	Garantías	492,318,013.44	0.00	
1151	Bienes Inventariables	4,619,090,061.70	3,394,976,937.43	3
1153	Valores y Documentos	0.00	201,644.00	
2112	Remuneraciones por Pagar	0.00	103,302,117.36	
2114	Cargas Fiscales	0.00	5,953,170.03	
2115	Donaciones, Transferencias y Subsidios por Pagar	428,942,725.20	0.00	
2119	Otras Cuentas por Pagar	0.00	34,773,683.79	
2131	Fondos de Terceros en Custodia y Garantía	1,898,596,416.67	0.00	4
2141	Cuentas por Pagar Ejercicios Anteriores	605,157,061.94	0.00	5
2142	Sueldos por Pagar de Ejercicios Anteriores	1,563,446.67	0.00	
2143	Contribuciones y Deducciones por Pagar de Ejercicios Anteriores	300,538,254.84	0.00	
2144	Cargas Fiscales por Pagar de Ejercicios Anteriores	0.00	450,738.96	
2145	Transferencias y Subsidios por Pagar de Ejercicios Anteriores	4,046,804,115.59	0.00	6
Flujos Netos de Efectivo por Actividades de Operación		-2,561,895,688.82	43,518,333,272.75	
FLUJOS DE EFECTIVO POR ACTIVIDADES DE INVERSIÓN				
Incrementos		12,674,172,027.79	1,727,665,369.33	
1141	Fondos en Fideicomiso	7,866,742,873.05	1,430,421,302.84	7
1211	Títulos y Valores a Largo Plazo	4,384,027,011.10	0.00	8
1265	Herramientas Mayores	33,780,556.96	0.00	
1266	Equipo para Laboratorio No Medico	5,982,940.51	0.00	
2161	Fondos en Fideicomiso por Pagar	0.00	1,486,985.94	
2211	Deudas de Largo Plazo	383,638,646.17	295,757,080.55	
Disminuciones		42,894,429,592.44	45,666,066,672.82	
1211	Títulos y Valores a Largo Plazo	0.00	1,600,631,430.22	
1212	Patrimonio Neto de Instituciones Descentralizadas y Empresas Publicas	18,681,555,058.98	23,554,124,386.01	9
1214	Préstamos al Sector Privado de Largo Plazo	150,915,180.16	327,017,069.16	
1215	Préstamos a Instituciones del Sector Público de Largo Plazo	748,727,700.63	2,088,850,051.54	10
1218	Inversiones Financieras por Contratos de Administración de Fondos	989,703,358.15	0.00	11
1231	Tierras y Terrenos	202,586,444.17	402,317,156.44	
1232	Edificios	124,282,113.49	330,638,259.18	
1235	Instalaciones	168,782,245.00	47,194,484.38	
1236	Muelles	6,228,719.78	0.00	
1241	Equipos de Oficina	151,258,593.53	197,656,106.26	
1242	Equipos Medicos y Sanitarios	361,766,873.13	1,526,644,727.20	
1243	Equipos Educativos y Recreativos	206,804,187.82	45,250,177.16	
1244	Equipos de Transporte	718,477,181.24	839,401,016.67	12
1245	Equipos de Producción	516,328,548.08	112,499,452.79	13
1246	Equipos de Comunicaciones	451,267,892.21	353,002,598.77	
1247	Equipos de Informatica	604,444,665.41	672,300,551.47	14
1248	Equipo de Seguridad	195,569,728.34	564,278,176.13	
1249	Equipo de Uso Militar no Bélico	565,796,813.26	805,658,079.15	15
1251	Activos Biológicos	55,547,006.91	0.00	



Secretaría de Finanzas

REPÚBLICA DE HONDURAS
ADMINISTRACIÓN CENTRAL
ESTADO DE FLUJOS DE EFECTIVO
AL 31 DE OCTUBRE DEL 2025 - 2024



(Valores en Lempiras)

Código	Descripción	Ejercicio Actual 31/10/2025	Ejercicio Anterior 31/10/2024	Nota
1261	Equipo de Hogar / Alojamiento	22,202,756.05	35,318,921.11	
1262	Libros, Revistas y Otros Coleccionables	806,936.78	574,937.85	
1265	Herramientas Mayores	0.00	53,809,055.92	
1266	Equipo para Laboratorio No Medico	0.00	9,192,461.15	
1272	Obras Urbanísticas	205,285,408.21	253,983,445.12	
1273	Obras Hidráulicas	135,066,755.82	22,403,209.86	
1274	Carreteras, Calles y Puentes	9,193,986.47	81,722,331.76	
1281	Construcciones y Mejoras de Bienes de Dominio Privado	4,121,952,334.03	2,337,273,173.98	16
1282	Construcciones y Mejoras de Bienes de Dominio Público	11,733,344,834.74	8,165,719,247.27	17
1291	Activos Intangibles	1,019,523,493.07	670,636,508.59	18
1354	Carreteras, Calles y Puentes en Concesión	14,742,373.32	21,984,563.83	
1371	Construcciones en Concesión	383,638,646.17	295,757,080.55	
2161	Fondos en Fideicomiso por Pagar	50,977,227.23	0.00	
2181	Fideicomiso por Pagar de Ejercicios Anteriores	35,772,813.00	0.00	
2231	Otros Pasivos no Corrientes	261,879,717.26	250,228,013.30	
Flujos Netos de Efectivo por Actividades de Inversión		-30,220,257,564.65	-43,938,401,303.49	
FLUJOS DE EFECTIVO POR ACTIVIDADES DE FINANCIAMIENTO				
Incrementos		68,695,751,649.75	30,547,398,958.09	
2117	Deuda Pública Externa por Pagar	95,522,170.99	0.00	
2221	Deuda Pública Interna	11,509,652,323.90	4,534,681,133.18	19
2223	Préstamos Internos del Sector Publico de Largo Plazo	4,033,672,263.60	2,412,008,671.51	20
2224	Deuda Pública Externa	34,375,349,832.28	46,584,767.39	21
3111	Capital	18,681,555,058.98	23,554,124,386.01	22
Disminuciones		39,670,381,705.41	50,191,903,842.80	
2117	Deuda Pública Externa por Pagar	0.00	59,116,469.53	
2149	Prestamos y Titulos por Pagar de Ejercicios Anteriores	119,122,336.00	0.00	
2222	Préstamos Internos del Sector Privado de Largo Plazo	419,733,101.55	913,085,847.94	
2261	Alivios	350,153,141.85	1,325,553,872.21	
3141	Resultados Acumulados de Ejercicios Anteriores	38,781,373,126.01	47,894,147,653.12	
Flujos Netos de Efectivo por Actividades de Financiamiento		29,025,369,944.34	-19,644,504,884.71	
Incremento/ (Disminución) Neta en el Efectivo y Equivalentes al Efectivo		-3,756,783,309.13	-20,064,572,915.45	
Efectivo y Equivalentes al Efectivo al Inicio del Ejercicio		29,341,028,599.84	49,405,601,515.29	
Efectivo y Equivalentes al Efectivo al Final del Ejercicio		25,584,245,290.71	29,341,028,599.84	

TEGUCIGALPA M.D.C. 03 DE NOVIEMBRE DEL 2025

FIRMA:

NOMBRE:

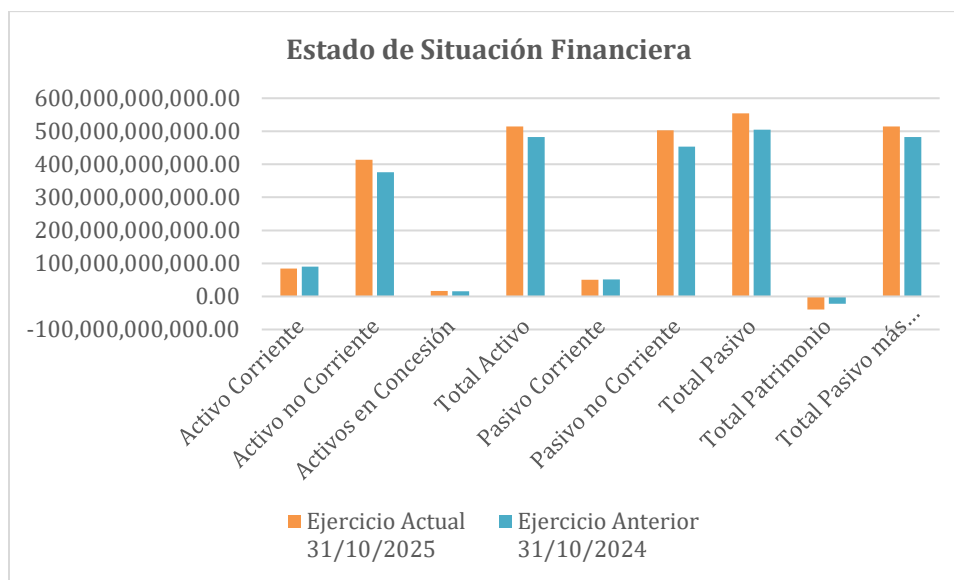
CONTADOR GENERAL DE LA REPÚBLICA



**ANÁLISIS A LOS ESTADOS FINANCIEROS DE LA ADMINISTRACIÓN CENTRAL
AL 31 DE OCTUBRE DEL 2025-2024**

**República de Honduras
Administración Central
Estado de Situación Financiera
Al 31 de octubre del 2025-2024**

Cuenta Contable	Ejercicio Actual 31/10/2025	Ejercicio Anterior 31/10/2024	Variación
Activo Corriente	84,115,575,111.84	90,411,469,914.21	-6,295,894,802.37
Activo no Corriente	414,028,331,688.27	376,304,703,381.38	37,723,628,306.89
Activos en Concesión	16,359,402,298.52	15,961,021,279.03	398,381,019.49
Total Activo	514,503,309,098.63	482,677,194,574.62	31,826,114,524.01
Pasivo Corriente	50,845,525,071.75	51,307,392,091.70	-461,867,019.95
Pasivo no Corriente	502,936,528,191.37	453,665,981,086.08	49,270,547,105.29
Total Pasivo	553,782,053,263.12	504,973,373,177.78	48,808,680,085.34
Total Patrimonio	-39,278,744,164.49	-22,296,178,603.16	-16,982,565,561.33
Total Pasivo más Patrimonio	514,503,309,098.63	482,677,194,574.62	31,826,114,524.01



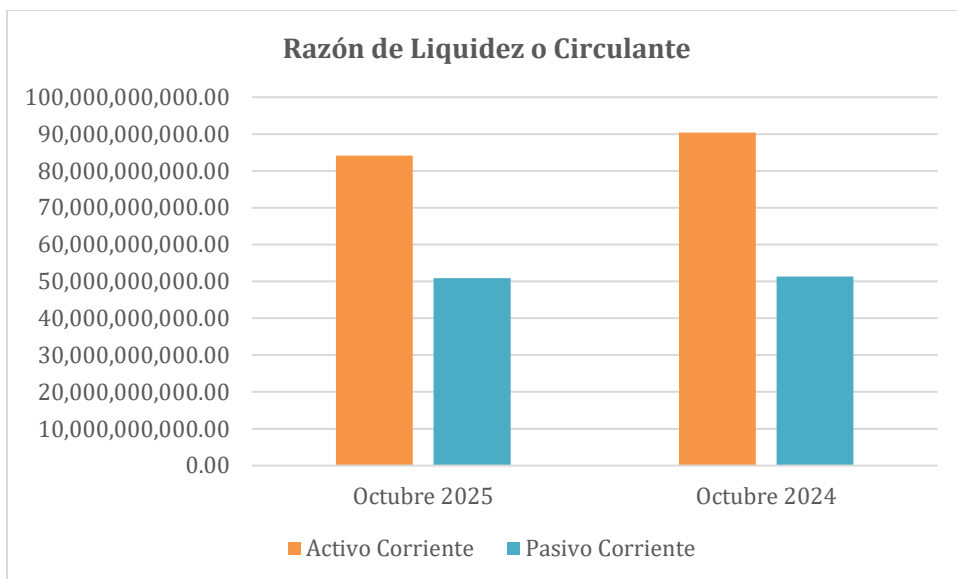


Razón de Liquidez o Circulante

Esta razón financiera mide la habilidad de la Administración Central para satisfacer sus obligaciones a corto plazo, y es una de las más utilizadas.

La razón circulante se calcula dividiendo los activos circulantes entre los pasivos circulantes. Los activos circulantes normalmente incluyen efectivo, valores negociables, cuentas por cobrar e inventarios, los pasivos circulantes se forman de cuentas por pagar, pagarés a corto plazo, vencimientos circulantes de deudas a corto plazo y otros gastos acumulados. La razón circulante indica el grado en el cual los derechos de los acreedores a corto plazo se encuentran cubiertos por los activos que se espera que se conviertan en efectivo en un periodo más o menos igual al del vencimiento de las obligaciones.

Descripción	Octubre 2025	Octubre 2024
Activo Corriente	84,115,575,111.84	90,411,469,914.21
Pasivo Corriente	50,845,525,071.75	51,307,392,091.70
Veces	1.65	1.76



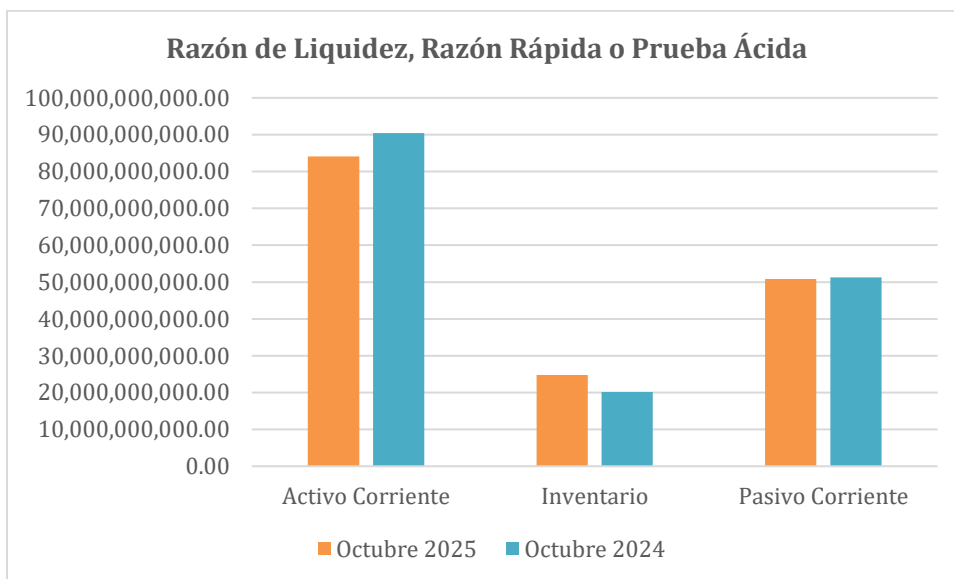
Al 31 de octubre de 2025, la cobertura de los Activos Corrientes sobre los Pasivos Corrientes es de 1.65 veces, con relación al 31 de octubre de 2024, que fue de 1.76 veces, existe una disminución de 0.11 veces.



Razón de Liquidez, Razón Rápida o Prueba Ácida

Esta razón mide la habilidad de la Administración Central para liquidar sus obligaciones a corto plazo. A diferencia de la razón anterior, ésta excluye los inventarios por ser considerada la parte menos líquida, para de igual forma medir la capacidad de pago de obligaciones a corto plazo.

Descripción	Octubre 2025	Octubre 2024
Activo Corriente	84,115,575,111.84	90,411,469,914.21
Inventario	24,773,823,017.61	20,154,732,955.91
Pasivo Corriente	50,845,525,071.75	51,307,392,091.70
Veces	1.17	1.37

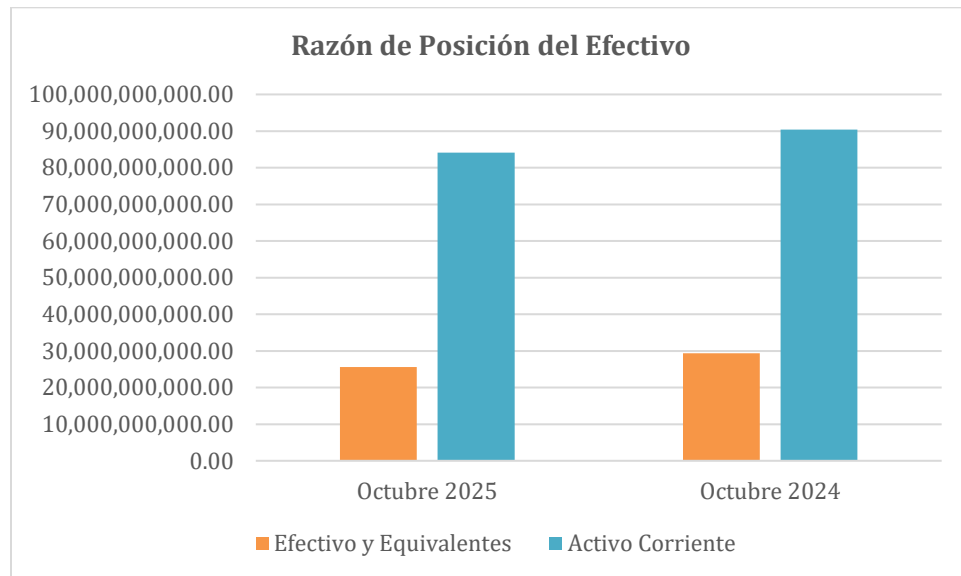


Al 31 de octubre de 2025, los Activos Corrientes cubren en 1.17 veces a los Pasivos Corrientes, con relación al 31 de octubre de 2024 que fue de 1.37 veces hay una disminución de 0.20 veces.

Razón de Posición del Efectivo

Es otro índice que mide la liquidez y muestra la relación del efectivo propiamente dicho al activo corriente y proporciona la posición del efectivo.

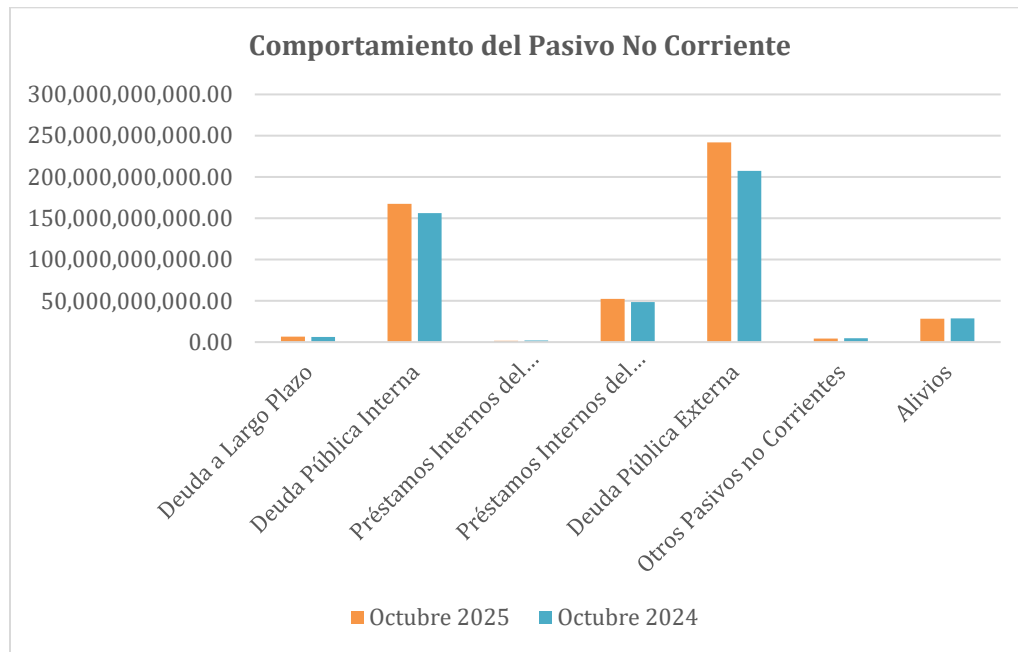
Descripción	Octubre 2025	Octubre 2024
Efectivo y Equivalentes	25,584,245,290.71	29,341,028,599.84
Activo Corriente	84,115,575,111.84	90,411,469,914.21
Indicador	30%	32%



Al 31 de octubre de 2025, el efectivo representa el 30% del Activo Corriente, con relación al 31 de octubre de 2024, que fue de 32%, el indicador presenta una disminución de 2%.

Comportamiento del Pasivo no Corriente

Descripción	Octubre 2025	Octubre 2024	Variación
Deuda a Largo Plazo	6,723,919,953.49	6,340,281,307.32	383,638,646.17
Deuda Pública Interna	167,565,552,085.95	156,055,899,762.05	11,509,652,323.90
Préstamos Internos del Sector Privado de Largo Plazo	1,601,920,278.65	2,021,653,380.20	-419,733,101.55
Préstamos Internos del Sector Público de Largo Plazo	52,372,409,388.07	48,338,737,124.47	4,033,672,263.60
Deuda Pública Externa	241,841,279,479.21	207,465,929,646.93	34,375,349,832.28
Otros Pasivos no Corrientes	4,351,160,503.26	4,613,040,220.52	-261,879,717.26
Alivios	28,480,286,502.74	28,830,439,644.59	-350,153,141.85
Total Pasivo no Corriente	502,936,528,191.37	453,665,981,086.08	49,270,547,105.29



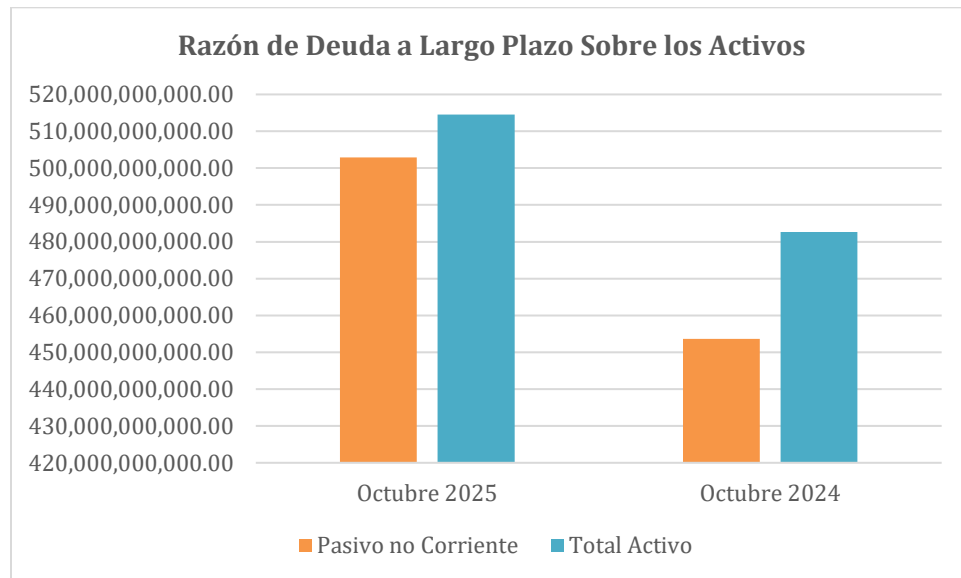
Al 31 de octubre de 2025, el valor total del pasivo no corriente ascendió a L502,936,528,191.37; en comparación con el pasivo no corriente del 31 de octubre de 2024 que fue de L453,665,981,086.08 este aumentó en L49,270,547,105.29

El comportamiento es causado por el incremento de la Deuda Pública Interna y de la Deuda Pública Externa que pasaron de L363,521,829,408.98 a L409,406,831,565.16 aumentando en L45,885,002,156.18; asimismo, por la disminución de los Préstamos Internos del Sector Privado y de los Alivios que pasaron de L30,852,093,024.79 a L30,082,206,781.39 disminuyendo en L769,886,243.40

Razón de Deuda a Largo Plazo Sobre los Activos

Esta razón mide la relación porcentual entre el pasivo no corriente y los activos totales, indicando de qué forma se invierte el activo total de la Administración Central.

Descripción	Octubre 2025	Octubre 2024
Pasivo no Corriente	502,936,528,191.37	453,665,981,086.08
Total Activo	514,503,309,098.63	482,677,194,574.62
Indicador	98%	94%



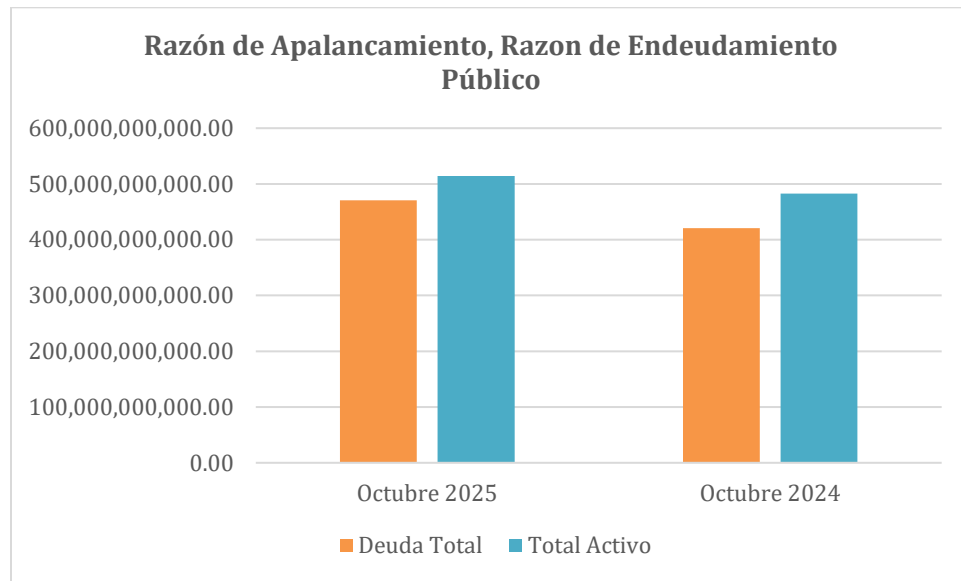
Al 31 de octubre de 2025, el 98% del Activo cubre el total del Pasivo No Corriente, con relación al 31 de octubre de 2024 que fue de 94% el indicador aumentó en 4%.

Razón de Apalancamiento, Razón de Endeudamiento Público

La razón de Apalancamiento mide el grado en el cual la Administración Central se ha financiado mediante deuda. Para aplicar esta razón financiera se toman en consideración los Activos del Estado de Situación Financiera de la Administración Central.

Representa el porcentaje de fondos de participación de los Organismos Financiadores (Deuda Pública) ya sea en el corto o largo plazo, en los activos indica qué porcentaje de los activos totales se ha financiado con recursos de terceros (endeudamiento).

Descripción	Octubre 2025	Octubre 2024
Deuda Total	470,436,017,094.60	420,577,037,295.21
Total Activo	514,503,309,098.63	482,677,194,574.62
Indicador	91%	87%

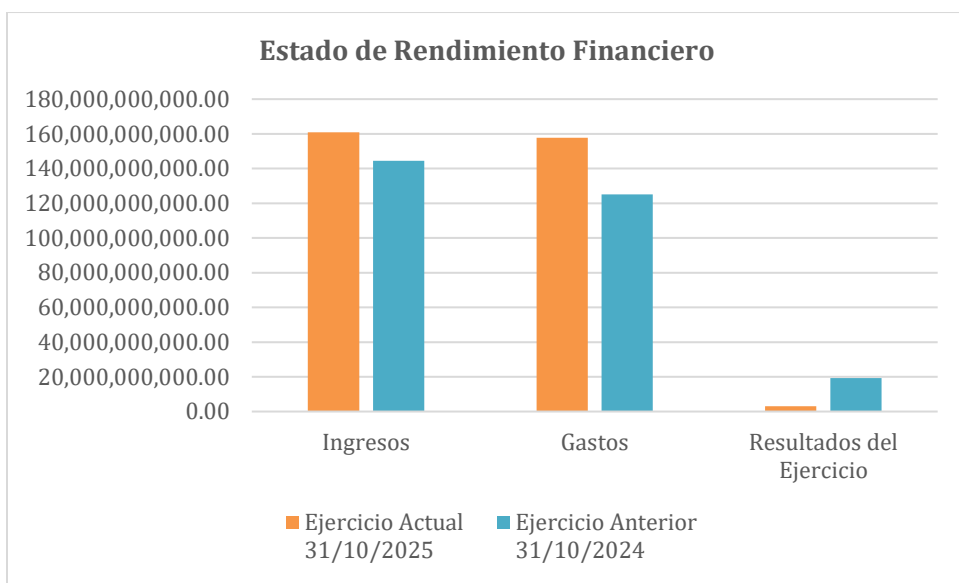


Al 31 de octubre de 2025 el 91% de los Activos se financió con endeudamiento público, con relación al 31 de octubre de 2024, que fue de 87%, el indicador aumentó en 4%.



República de Honduras
Administración Central
Estado de Rendimiento Financiero
Al 31 de octubre del 2025-2024

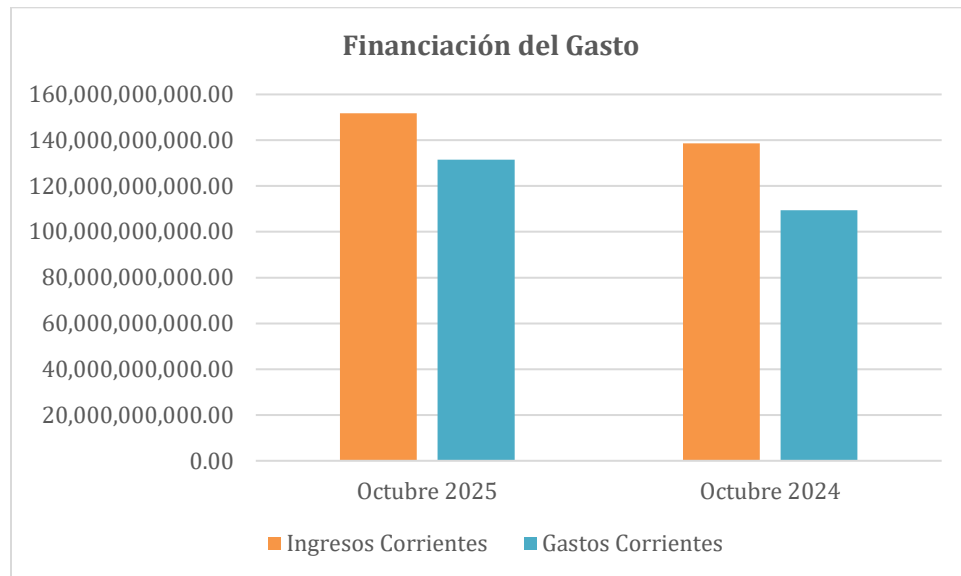
Cuenta Contable	Ejercicio Actual 31/10/2025	Ejercicio Anterior 31/10/2024	Variación
Ingresos	160,914,892,800.34	144,411,912,931.82	16,502,979,868.52
Gastos	157,797,640,294.64	125,100,122,217.39	32,697,518,077.25
Resultados del Ejercicio	3,117,252,505.70	19,311,790,714.43	-16,194,538,208.73



Financiación del Gasto

Este indicador relaciona los ingresos corrientes con los gastos corrientes e informa en qué medida los gastos se financiaron con ingresos corrientes o con deuda.

Descripción	Octubre 2025	Octubre 2024
Ingresos Corrientes	151,778,343,980.76	138,681,584,612.67
Gastos Corrientes	131,437,857,783.70	109,440,302,336.05
Indicador	86.60%	78.91%

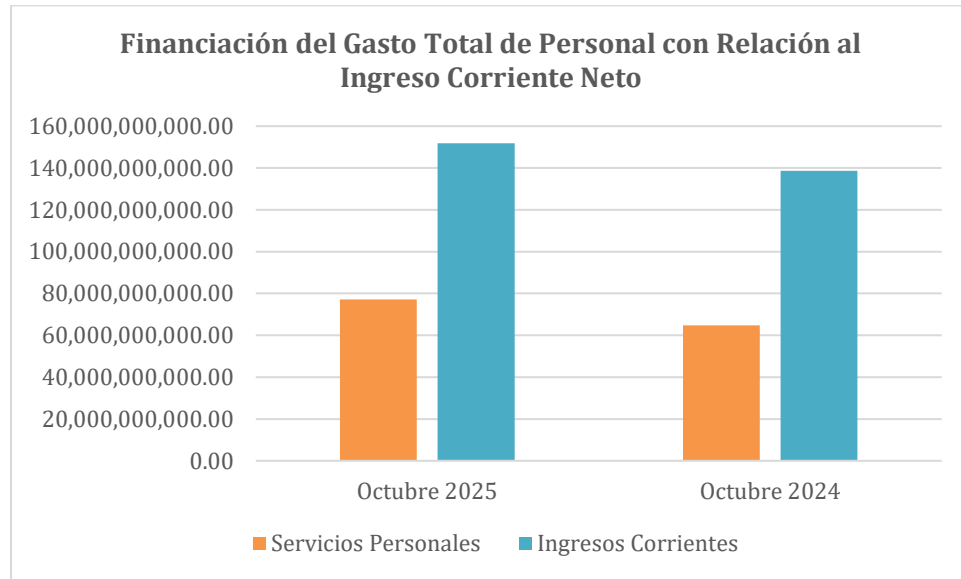


Del 01 de enero al 31 de octubre de 2025, del 100% de los Ingresos Corrientes el 86.60% fue para cubrir Gastos Corrientes, con relación al porcentaje que se cubrió de los ingresos del 01 de enero al 31 de octubre de 2024 que fue de 78.91% el indicador aumentó en 7.69%.

Financiamiento del Gasto de Personal con relación al Ingreso Corriente Neto

Este indicador relaciona los ingresos corrientes con los gastos totales de personal, e informa en qué medida los gastos se financiaron con ingresos corrientes.

Descripción	Octubre 2025	Octubre 2024
Servicios Personales	77,099,514,416.88	64,717,526,419.01
Ingresos Corrientes	151,778,343,980.76	138,681,584,612.67
Indicador	50.80%	46.67%

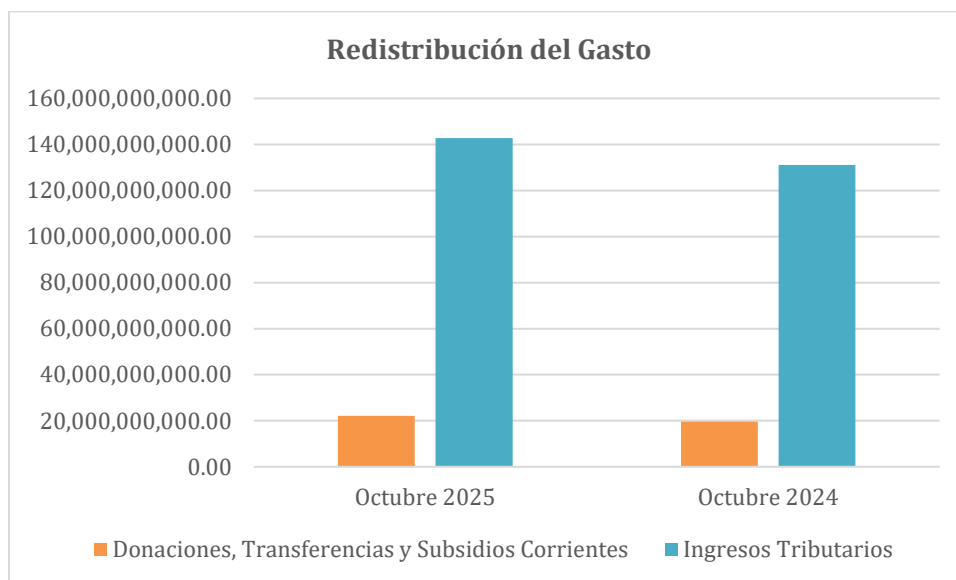


Del 01 de enero al 31 de octubre de 2025, del 100% de los Ingresos Corrientes el 50.80% fue para cubrir los Gastos de Personal, con relación al porcentaje que se cubrió de los ingresos del 01 de enero al 31 de octubre de 2024 que fue de 46.67% el indicador aumentó en un 4.13%.

Redistribución del Gasto

El indicador de redistribución del gasto relaciona las Donaciones, Transferencias y Subsidios Corrientes con los Ingresos Tributarios e informa en qué medida los impuestos pagados por los obligados tributarios se destinan a satisfacer las necesidades públicas, sin que exista una contraprestación de bienes, servicios o derechos a favor de quien transfiere los recursos.

Descripción	Octubre 2025	Octubre 2024
Donaciones, Transferencias y Subsidios Corrientes	22,089,614,721.58	19,591,190,869.38
Ingresos Tributarios	142,826,742,579.68	131,130,107,084.63
Indicador	15.47%	14.94%



Del 01 de enero al 31 de octubre de 2025, el 15.47% de los Ingresos Tributarios se destinaron a Donaciones, Transferencias y Subsidio, con relación al porcentaje que se destinó de los ingresos del 01 de enero al 31 de octubre de 2024, que fue de 14.94% el indicador aumentó en 0.53%.

TEGUCIGALPA M.D.C., 03 DE NOVIEMBRE DEL 2025

FIRMA:

NOMBRE:

CONTADOR GENERAL DE LA REPÚBLICA

CAPÍTULO II

NOTAS A LOS

ESTADOS FINANCIEROS



**NOTAS AL ESTADO DE SITUACIÓN FINANCIERA Y AL ESTADO DE RENDIMIENTO
FINANCIERO DE LA ADMINISTRACIÓN CENTRAL
AL 31 DE OCTUBRE DEL 2025**

NOTA 1

1112 Bancos

El artículo No. 355 de la Constitución de la República y el No. 84 de la Ley Orgánica del Presupuesto contemplan que todos los fondos del Sector Público deberán depositarse en el sistema de Cuenta Única de Tesorería (CUT) que abrirá la Tesorería General de la República en el Banco Central de Honduras.

La Secretaría de Finanzas tiene aperturadas en el Banco Central de Honduras, cuentas en moneda nacional, cuentas en moneda extranjera, cuentas especiales y otras cuentas, administradas por la Tesorería General de la República, para fines específicos y plenamente justificados y está integrada por las subcuentas:

Código	Descripción	31/10/2025	31/10/2024	Variación
11121	Cuenta Única de la Tesorería (CUT)	12,830,749,366.21	22,722,484,268.56	-9,891,734,902.35
11122	Cuentas en Moneda Nacional	475,510,503.55	583,179,789.45	-107,669,285.90
11123	Cuentas en Moneda Extranjera	5,444,309,263.91	129,056,516.32	5,315,252,747.59
11125	Cuentas Especiales	6,244,221,665.60	5,614,305,987.50	629,915,678.10
11128	Otras Cuentas Bancarias	589,454,491.44	292,002,038.01	297,452,453.43
Totales		25,584,245,290.71	29,341,028,599.84	-3,756,783,309.13

11121 Cuenta Única de Tesorería (CUT)

Tiene como principal propósito racionalizar el manejo de los fondos públicos, mediante la centralización de la liquidez en la Secretaría de Finanzas, permitiendo eliminar recursos ociosos, si los hubiere, derivados de la multiplicidad de cuentas individuales en las instituciones y unidades ejecutoras.

El saldo de la cuenta refleja la disponibilidad de efectivo en moneda nacional y moneda extranjera, en las cuentas bancarias aperturadas en el Banco Central de Honduras y a nivel del Sistema de Administración Financiera Integrada (SIAFI) la disponibilidad se refleja en libretas que pertenecen a las instituciones de la Administración Central, Instituciones Descentralizadas, Empresas Públicas, Universidades y la Alcaldía Municipal del Distrito Central que operan con la CUT:



Descripción	31/10/2025	31/10/2024	Variación
Saldos en Moneda Nacional			
Administración Central	7,630,914,220.30	12,865,310,251.15	-5,234,396,030.85
Alcaldía Municipal del Distrito Central	1.05	5.64	-4.59
Comisión para la Defensa y la Promoción de la Competencia.	35,533,823.58	18,999,581.78	16,534,241.80
Confederación Deportiva Autónoma de Honduras	740,307.43	238,894.75	501,412.68
Consejo Nacional Supervisor de Cooperativas.	63,358,212.99	70,298,903.80	-6,940,690.81
Comité Nac.de Prevenc.Contra Tortura,Tratos Crueles,Inho Degradantes	3,923,052.80	6,479,795.31	-2,556,742.51
Empresa de Correos de Honduras	5,192,954.86	7,690,003.14	-2,497,048.28
Empresa Nacional de Energía Eléctrica	478,505,037.02	1,720,514,759.08	-1,242,009,722.06
Empresa Nacional Portuaria	69,829,108.41	31,859,924.00	37,969,184.41
Empresa Hondureña de Telecomunicaciones	54,397.87	0.00	54,397.87
Ferrocarril Nacional de Honduras	12,766,197.58	7,176,865.53	5,589,332.05
Instituto Hondureño de Antropología e Historia	62,146,861.77	39,525,671.00	22,621,190.77
Instituto Hondureño de Ciencia, Tecnología e Innovación	114,842,283.16	25,461,208.58	89,381,074.58
Instituto Hondureño de Mercadeo Agrícola	108,136,848.08	101,402,458.70	6,734,389.38
Instituto Hondureño de Turismo	492,940,855.74	470,571,886.87	22,368,968.87
Instituto Hondureño para la Prevención y Tratamiento del Alcohol Drogas y Familia	89,280,253.04	96,359,074.29	-7,078,821.25
Instituto Nacional Agrario	122,499,887.47	58,147,352.34	64,352,535.13
Instituto Nacional de Estadísticas	103,253,430.50	167,419,126.13	-64,165,695.63
Servicio Autónomo Nacional de Acueductos y Alcantarillados	137,915,256.27	169,375,503.76	-31,460,247.49
Suplidora Nacional de Productos Básicos	16,193,178.45	104,127,449.89	-87,934,271.44



Descripción	31/10/2025	31/10/2024	Variación
Universidad de Ciencias Forestales	13,235,171.18	56,152,727.16	-42,917,555.98
Universidad Nacional de Agricultura	85,773,415.31	152,110,612.54	-66,337,197.23
Sub Total	9,647,034,754.86	16,169,222,055.44	-6,522,187,300.58
Saldos en Dólares			
Administración Central	2,088,251,720.79	4,748,056,243.66	-2,659,804,522.87
Alcaldía Municipal del Distrito Central	62,395.62	907.64	61,487.98
Confederación Deportiva Autónoma de Honduras	4,163.73	4,038.84	124.89
Empresa de Correos de Honduras	2,064,967.71	1,094,363.11	970,604.60
Empresa Nacional de Energía Eléctrica	225,636,108.53	7,348,724.36	218,287,384.17
Empresa Nacional Portuaria	403,830,470.19	1,422,865,626.12	-1,019,035,155.93
Instituto Hondureño de Antropología e Historia	18,968.27	18,938.11	30.16
Instituto Hondureño de Ciencia, Tecnología e Innovación	1,142.61	1,139.62	2.99
Instituto Hondureño de Turismo	363,753,907.07	334,677,578.37	29,076,328.70
Instituto Nacional Agrario	127.75	127.17	0.58
Instituto Nacional de Estadísticas	75,500.67	75,500.67	0.00
Universidad de Ciencias Forestales	4,717,009.97	5,037,149.66	-320,139.69
Universidad Nacional de Agricultura	18,915.40	55,806.78	-36,891.38
Sub Total	3,088,435,398.31	6,519,236,144.11	-3,430,800,745.80
Saldos en Euros			
Administración Central	93,925,396.06	33,090,762.76	60,834,633.30
Empresa Nacional de Energía Eléctrica	628,706.69	635,483.59	-6,776.90
Empresa Nacional Portuaria	22,545.34	65,023.78	-42,478.44
Instituto Hondureño de Turismo	702,564.95	234,798.88	467,766.07
Sub Total	95,279,213.04	34,026,069.01	61,253,144.03
Totales	12,830,749,366.21	22,722,484,268.56	-9,891,734,902.35



El saldo de las libretas de las Instituciones Descentralizadas, Empresas Públicas, Universidades y la Alcaldía Municipal del Distrito Central registradas en la subcuenta 11121 Cuenta Única de Tesorería, debe ser consistente con la sumatoria de saldos que estas instituciones tienen registradas en la subcuenta 21313 Fondos de Terceros en la CUT, la diferencia reflejada entre las dos subcuentas se debe a:

- En la alcaldía Municipal del Distrito Central, la Secretaría de Gobernación, Justicia y Descentralización institución cabecera, no ha registrado en el Sistema de Administración Financiera Integrada, los formularios de Ejecución de Gastos (F-01) por el traslado de los fondos de la Cuenta Especial a las Libretas Operativas de la Cuenta Única del Tesoro; traslados que se realizaron durante la gestión 2025.
- En la Empresa Nacional de Energía Eléctrica, la Secretaría de Energía, Institución Cabecera, no ha registrado en el Sistema de Administración Financiera Integrada, el total de formularios de Ejecución de Gastos (F-01) por el traslado de los fondos de la Cuenta Especial a las Libretas Operativas de la Cuenta Única del Tesoro; traslados que se realizaron durante la gestión 2025 y por formularios de modificación a la Ejecución de Gastos F-07 de reversión y relacionados con la cuenta contable 11316 Cuenta por Cobrar Corrientes, que combinaron dos Entes Contables y asientos manuales registrados por fluctuación cambiaria en la cuenta 21313 Fondos de Terceros en la CUT correspondiente a las libretas de la Empresa Nacional Portuaria.
- En el Instituto Nacional de Estadísticas, la Secretaría de la Presidencia, institución cabecera, no registró en el Sistema de Administración Financiera Integrada, los Documentos de Ejecución del Gasto (F-01) por el monto total de los traslados de fondos de la Cuenta Especial a las Libretas Operativas de la Cuenta Única del Tesoro; traslados que se realizaron durante la gestión 2025.
- En la Empresa Nacional Portuaria corresponde a asientos manuales registrados por fluctuación cambiaria en la cuenta 21313 Fondos de Terceros en la CUT correspondiente a las libretas de la Empresa Nacional de Energía Eléctrica.

Libretas en Moneda Nacional

Aumentos:

- Por Transferencias entre Cuentas (TEC) otorgadas por las cuentas especiales para la ejecución de los proyectos administrados por las Instituciones del Sector Público.
- Transferencias entre Cuentas (TEC) recibidas de la Cuenta General de Ingresos por concepto de ingresos tributarios y no tributarios.



- Transferencias entre Libretas (TRL) que se realizan de la libreta principal de la Tesorería General de la República a las libretas de las instituciones de la Administración Central.
- Depósitos realizados por las instituciones Descentralizadas que operan con la Cuenta Única de Tesorería (CUT).

Disminuciones:

- Por pago de gastos presupuestados por las instituciones de la Administración Central, realizados mediante Transferencias Bancarias (TRB).
- Pagos del servicio de la deuda pública interna de la Administración Central.
- Pago de comisiones bancarias mediante débitos de ajuste realizados por TGR y registrados contablemente por las instituciones del Sector Público, y las comisiones bancarias cobradas por BCH registradas mediante F01 de regularización por la Secretaría de Finanzas.

Libretas en Moneda Extranjera

Aumentos:

- Transferencias entre Cuentas (TEC) otorgadas por las cuentas especiales para la ejecución de los proyectos administrados por las Instituciones del Sector Público.
- Registro de la fluctuación cambiaria del tipo de cambio del dólar y otras monedas, con respecto al Lempira.

Disminuciones:

- Pagos del servicio de la deuda pública externa de la Administración Central.
- Pagos de honorarios y sueldos del personal de los consulados de Honduras en el exterior.

11122 Cuentas en Moneda Nacional

Son cuentas recaudadoras habilitadas exclusivamente para la recepción de fondos, contra estas cuentas no se podrá girar ningún pago.

La apertura de estas cuentas es autorizada por el secretario (a) y los subsecretarios de Estado en el Despacho de Finanzas; estas cuentas son administradas por la Dirección General de Crédito Público y solicitadas por las unidades ejecutoras para la ejecución de programas y proyectos.



Código	Descripción	31/10/2025	31/10/2024	Variación
20300000012	Hospital Santa Bárbara Integrado	0.00	2,252,999.00	-2,252,999.00
20180000012	Hospital San Isidro	1,796,134.00	1,796,134.00	0.00
20240000024	Hospital DR. Enrique Aguilar Cerrato	437,914.00	327,558.00	110,356.00
20080000028	Hospital Anibal Murillo Escobar	0.66	0.66	0.00
20170000035	Región Sanitaria No. 13	22,640.00	22,640.00	0.00
10110000051	Hospital Regional Gabriela Alvarado	394,835.00	394,835.00	0.00
11101013000050	Región Departamental Sanitaria No. 6 Choluteca	1,410,823.00	1,410,823.00	0.00
20070000064	Hospital Manuel de Jesús Subirana	928,767.00	928,767.00	0.00
20010000651	Fondos Recup. Hospital Gral. San Felipe	935,712.00	0.00	935,712.00
11102020000134	Comisión Reguladora de Energía Eléctrica/para Regularizar	493,469.05	493,469.05	0.00
11101010004667	Instituto de la Propiedad	274,669.22	0.00	274,669.22
11101010010020	Alto Comisionado de las Naciones Unidas para Refugiados (ACNUR)	43,848.57	0.00	43,848.57
11102020000185	Programa Presidencial Ciudad Mujer	31,938.00	31,938.00	0.00
1102020000290	Programa Ciudad Mujer Convenios de Cooperación	63,760.00	63,760.00	0.00
11101020000321	SF Fondos Pro-Fortalecimiento Fideicomiso Cora sur	0.00	16,177,951.97	-16,177,951.97
20060000297	Hospital regional de Atlántida	122,202.00	122,202.00	0.00
917	Hospital San Lorenzo Regularizar	0.00	1,307,476.00	-1,307,476.00



Código	Descripción	31/10/2025	31/10/2024	Variación
20110000465	Región Sanitaria Departamental del Paraíso	0.00	250,695.00	-250,695.00
20010000517	Cuenta Especial de Ingresos Propios Hospital Santa Rosita	2,109,555.00	2,109,555.00	0.00
11102010000700	Empresa Nacional de Artes Gráficas (ENAG) Para Regularizar	113,998,555.75	97,659,867.90	16,338,687.85
11102010001081	Cuerpo de Bomberos Cuenta General	321,663,264.36	255,541,994.21	66,121,270.15
11101020001458	TGR-Cuenta General De Ingresos SIIF-2002-2	3,818,903.75	176,936,448.06	-173,117,544.31
11101020001571	TGR-Fondo Especial Para Devolución de Tributos Aplicables al Consumo	17,836,514.37	17,836,514.37	0.00
11101020002081	TGR-Fondo de Tasa de Seguridad Poblacional	163,719.54	163,719.54	0.00
11102010003203	IHTT Instituto Hondureño Del Transporte Terrestre	4,441,283.41	4,441,283.41	0.00
3100033707	Hospital Puerto Lempira- Regularizar	249,330.00	0.00	249,330.00
111070005836	AF de Fondos Recuperados Región Departamental	186,931.00	186,931.00	0.00
1110500006903	Hospital San Marco De Ocotepeque- Regularizar	1,910,591.00	1,910,591.00	0.00
1100067824	Secretaría de Educación	2,117,768.56	754,261.97	1,363,506.59
11101010010667	Fuerzas Armadas/Industria Militar.	57,374.31	57,374.31	0.00
Totales		475,510,503.55	583,179,789.45	-105,416,286.90

Las variaciones de la cuenta se realizan con base en el lineamiento firmado el 15 de enero de 2025, las cuentas con una variación igual o mayor a L. 1,000,000.00 que a continuación se detallan:

Aumentos:

- La cuenta bancaria 11102010000700 Empresa Nacional de Artes Gráficas (ENAG) para Regularizar, el incremento corresponde al registro de sus ingresos propios.
- La cuenta bancaria 11102010001081 Cuerpo de Bomberos Cuenta General, el aumento corresponde al registro de los ingresos propios.



- La cuenta bancaria 1100067824 Secretaría de Educación, el aumento corresponde al registro de los ingresos propios.

Disminuciones:

- La cuenta bancaria 20300000012 Hospital Santa Bárbara Integrado, con relación al 31 de octubre de 2024 no se han percibido ingresos.
- La cuenta bancaria 11101020000321 SF Fondos Pro-Fortalecimiento Fideicomiso Cora sur, con relación al 31 de octubre de 2024 no se han percibido ingresos.
- La cuenta bancaria 917 Hospital San Lorenzo Regularizar, con relación al 31 de octubre de 2024 no se han percibido ingresos.
- La cuenta bancaria 11101020001458 TGR-Cuenta General De Ingresos SIIF-2002-2, corresponde a transferencias que estaban pendientes de realizar al final del día, de esta cuenta a la cuenta pagadora.

11123 Cuentas en Moneda Extranjera

Estas cuentas bancarias son aperturadas en dólares y sus saldos se presentan en moneda nacional, la apertura de estas cuentas es autorizada por el señor (a) ministro (a) y los Subsecretarios de Estado en el Despacho de Finanzas; estas cuentas son administradas por la Dirección General de Crédito Público y solicitadas por las unidades ejecutoras para la ejecución de programas y proyectos. Cuando se crean estas cuentas a través del BCH también la unidad ejecutora solicita a la TGR la creación de libretas en la CUT para realizar los traslados de la cuenta en moneda extranjera a esas libretas.

Cuenta	Descripción	31/10/2025	31/10/2024	Variación
11101220000341	CSJ Proyecto de Apoyo al Sector Justicia	5,797,340.57	5,797,340.57	0.00
11101200002266	TGR-Cuenta En Dólares 2002-2	5,330,216,677.33	14,963,929.73	5,315,252,747.60
11101200003831	SAG-Proyecto PBPR Convenio 3940-0-HO	903,415.47	903,415.47	0.00
11101200006636	Programa de Mitigación de Desastres Naturales en el Distrito Central	0.00	0.01	-0.01
210000201109912	Fondo Contra Valor 2KR (JAPON)	107,391,830.54	107,391,830.54	0.00
Totales		5,444,309,263.91	129,056,516.32	5,315,252,747.59



- La variación de la cuenta bancaria 11101200002266 TGR-Cuenta en dólares 2002-2, corresponde al aumento por fondos recibidos en cumplimiento de los artículos 83 y 84 de la Ley Orgánica del Presupuesto y 27 de su reglamento, "las Cuentas Especiales que hayan cumplido la finalidad para la cual fueron creadas y se mantengan inactivas injustificadamente por un período de seis meses, deberán liquidarse en un período no mayor a dos meses, debiendo transferirse su saldo a la Tesorería General de la República.

11125 Cuentas Especiales

Se denominan cuentas bancarias especiales porque se aperturan para dar cumplimiento a requisitos de convenios de financiamiento externo reembolsable y no reembolsable, y son aperturadas en dólares americanos y euros. Los titulares de las cuentas bancarias especiales serán la Tesorería General de la República o las Gerencias Administrativas que son unidades ejecutoras de proyectos. Existe una cuenta bancaria especial por cada convenio de financiamiento externos suscrito por el Gobierno de Honduras.

La apertura de estas cuentas es autorizada por el señor (a) ministro (a) y los subsecretarios de Estado en el Despacho de Finanzas; estas cuentas son administradas por la Dirección General de Crédito Público y solicitadas por las unidades ejecutoras para la ejecución de programas y proyectos.

Cuenta	Descripción	31/10/2025	31/10/2024	Variación
11101200010072	SF-JICA HO-C3 PROG. MEJOR. TRANSP. INTEGRID. DESARR.	0.00	0.01	-0.01
11101200010080	SF-BCIE 2329 PROG. APOY. RED HOSPITALARIA HONDURAS PARH	645,736,189.37	483,985,401.93	161,750,787.44
11101200010099	SF-BCIE 2333 PROGRAMA CARRETERAS RESILIENTES DE HONDURAS	1,538,400,744.23	0.00	1,538,400,744.23
11101200010102	SF-BCIE 2332 PROGRAMA CREDITO AGROINDUSTRIA Y CAJA	54,556,284.24	0.00	54,556,284.24
11101200010110	SF-BID 5831/BL-HO PROG. MODERNIZ. INTEG. Y PROF. SERV.	1,040,261.55	0.00	1,040,261.55
11101200010129	SF-BID 5832/BL-HO PROG. APOY. CENSO POB. VIV. FORT. EST	364,367,516.92	0.00	364,367,516.92
11101200010137	SF-BID 5790/BL-HO PROGRAMA FORTALECIMIENTO RED HOSPITALARIA	221,945,087.50	217,016,682.02	4,928,405.48
11101200010161	SF-TF0C1861 FINAN. ADIC. PROY. SERV. ESEN. SALUD Y PREP EMER	80,904,363.94	55,862,050.81	25,042,313.13
11101200010218	SF-IDA 7471-HN PROY. FORTALEC. REG. CIVIL Y ECOSIST. ID. NAC.	38,450,214.99	0.00	38,450,214.99
11101200010234	SF-DI-34/2024 AYUDA EMERG. Y DESAST.NAT INC HOSP. DE ROATAN	6,351,375.00	6,209,975.00	141,400.00
11101200010498	SF-DI-128/2023-BCIE CONV. AYUD. EMER. DESAS. NAT. TORM. TROP. PILAR	5,996,978.53	0.00	5,996,978.53



Cuenta	Descripción	31/10/2025	31/10/2024	Variación
11101220000242	SF-CONTRATO DE DESENDEUDAMIENTO Y DESARROLLO	28,920,933.12	30,457,144.81	-1,536,211.69
11101200010250	SF-IDA-TF0C3767-HN PROG.DESARR. INFAN, TEMP.COMUNIL. ATLANT.HOND	12,912,268.74	0.00	12,912,268.74
11101200010269	SF-DI-31/2024 MODERN. PLATAFOR.PUBL. COMUNIC.REPUB. D	235,299.39	-62,238.17	297,537.56
11101200010277	SF-PE 1094/2024 CONV. AYU. HUMA.EMERG. INCEND. HOSP.	6,478,025.00	0.00	6,478,025.00
11101200010285	SF-BCIE 2248 TRAMO B PROD.CRD. AGROIND. CAJAS RURA/RED SOLIDARIA	66,401,579.15	64,817,223.19	1,584,355.96
11101200010315	SF-ATN/PS-20802-HO APOY. EJEC.PROG. CONV.CIUDA Y MEJOR.BARRIOS	-17.36	0.00	-17.36
11101200010323	SF-BID 5882/GR-HO PROG. APOY. PARA INSERCIÓN LABORAL EN HOND.	4,728,107.52	0.00	4,728,107.52
11101200010366	SF-BID 5878/BL-HO PROGR. APOYO INSERCIÓN LABORAL EN HONDURAS	18,912,430.83	0.00	18,912,430.83
11101200010511	SF-IDA-7672-HN-BM PROYECTO CONECTIVIDAD SOSTENIBLE	6,995,189.12	0.00	6,995,189.12
11101220000447	SF BMZ-2016 65348 CONVIVENCIA. ESP.SEGURIDAD JOVOVENES. EN HONDURAS II (CONVIVIR II)	3,743,040.98	917,872.42	2,825,168.56
11101220000455	SF-BMZ NO. 201867563 CONV. Y ESP. SEG.JOV. HON. III (CONVIVIR III)	34,431,962.93	7,018,393.32	27,413,569.61
11101200003009	FONDO COMUN COOPERANTES PLAN TODOS CON EDUCACION (EFA/FTI) HONDURAS 2003-2015	0.00	41,253.35	-41,253.35
11101200003963	COMBATE MAL DE CHAGAS MEDIANTE MEJORAMIENTO DE VIVIENDAS	0.00	1,554,749.81	-1,554,749.81
11101200005291	SF-DIRECCION GENERAL DE PESCA-2007	0.00	4,898,799.09	-4,898,799.09
11101200005753	SF-CUENTA ESPECIAL CREDITO 4465-HO, PROYECTO COMPETIVIDAD RURAL, RDO.DGCP	0.00	1,410.06	-1,410.06
11101200006121	SF-PROGRAMA SECTORIAL DE AGUA Y SANEAMIENTO (PRIMER PRESTAMO)	0.00	0.01	-0.01
11101200006261	PROYECTO INFRAESTRUCTURA RURAL (PIR) BCIE 1736	0.00	0.01	-0.01
11101200006318	SF-PROGRAMA VIAL DEL CORREDOR AGRICOLA TEGUCIGAL	0.00	0.07	-0.07
11101200006903	SF-PROGRAMA DE AGUA Y SANEAMIENTO RURAL GTR/WS-12	0.00	0.01	-0.01



Cuenta	Descripción	31/10/2025	31/10/2024	Variación
11101200007101	PROGRAMA DE DESARROLLO RURAL SOSTENIBLE PARA LA REGION SUR (EMPRENDESUR)	0.00	0.01	-0.01
11101200007111	SF-PROGRAMA DE APOYO A LA RED DE PROTECCION SOCIA	0.00	0.05	-0.05
11101200007128	SF- FORTALECIMIENTO DE LA RED HOSPITALARIA MATERNO INFANTIL 2743/BL-HO	0.00	54.64	-54.64
11101200007136	SF-PROGRAMA DE APOYO A LA IMPLEMENTACION DE LA POLITICA INTEGRAL DE CONVIVENCIA Y SEGURIDAD CIUDADANA	0.00	1,776.67	-1,776.67
11101200007276	SF-PROYECTO MUNICIPIOS MAS SEGUROS	0.00	862.88	-862.88
11101200007292	SF-PROYECTO DE APOYO INSTITUCIONAL A COALIANZA Y LA CONSOLIDACIÓN DE SU CARTERA DE PROYECTOS	0.00	1,341.75	-1,341.75
11101200007306	SF-PROYECTO PROTECCION SOCIAL APOYO AL PROGRAMA BONO 10,000-PRAF	0.00	0.01	-0.01
11101200007322	SF-PROGRAMA DE DESARROLLO AGRICOLA BAJO RIEGO	60,405,917.10	68,974,590.09	-8,568,672.99
11101200007349	SF-MEJORAMIENTO DE LA GESTION PUBLICA PRESUPUESTO Y CRÉDITO	0.00	0.01	-0.01
11101200007357	SF-PLAN DE REESTRUCTURACIÓN DE LA DIRECCIÓN EJECUT	0.00	0.01	-0.01
11101200007403	SF-PROGRAMA DE DESARROLLO RURAL SOSTENIBLE PARA LA REGION DEL SUR	0.00	0.01	-0.01
11101200007438	SF-PROGRAMA DE PUEBLOS INDIGENAS Y AFROHONDUREÑOS Y CAMBIO CLIMÁTICO	52,977.33	51,794.14	1,183.19
11101200007446	SF-PROYECTO MUNICIPIOS MAS SEGUROS	0.00	0.01	-0.01
11101200007462	SF-PROGRAMA DE TRANSPORTE PÚBLICO PARA EL DISTRITO	17.84	-39.04	56.88
11101200007470	SF-PROGRAMA DE MEJORAMIENTO DEL ACCESO Y CALIDAD DE SERVICIOS Y REDES DE SALUD	0.00	0.01	-0.01
11101200007608	SF-PROYECTO GESTIÓN DE RIESGOS DE DESASTRES	0.00	0.01	-0.01
11101200007624	SF-PROYECTO DE COMPETITIVIDAD Y DESARROLLO SOSTENIBLE DEL CORREDOR FRONTERIZO SUR OCCIDENTAL PRO-LENCA	0.00	0.01	-0.01
11101200007632	SF-DONACION CONCESIONARIA VIAL DE HONDURAS	0.00	13,837.80	-13,837.80



Cuenta	Descripción	31/10/2025	31/10/2024	Variación
11101200007659	SF-PROGRAMA DE APOYO A LA GESTIÓN BASADA EN RESULTADOS A NIVEL MUNICIPAL	0.00	0.01	-0.01
11101200007683	SF PROGRAMA DE TRANSPORTE PUBLICO PARA EL DISTRITO CENTRAL (TRANS-450)	0.00	0.01	-0.01
11101200007691	SF-APOYO A LA INTEGRACIÓN DE HONDURAS EN EL MERCADO ELÉCTRICO REGIONAL	0.00	784.39	-784.39
11101200007705	SF-PROGRAMA SALUD MESOAMÉRICA 2015	0.00	4,037,777.41	-4,037,777.41
11101200007713	SF-PROYECTO SOCIAL DE INCLUSIÓN A LA EDUCACIÓN SUPERIOR	0.00	0.01	-0.01
11101200007748	SF-POTENCIANDO EL DESARROLLO ENDOGENO CON IDENTIDAD TERRITORIAL	0.00	1,350.20	-1,350.20
11101200007934	SF-APOYO AL PROYECTO DE REHABILITACIÓN Y REPOTENCIACIÓN DEL COMPLEJO HIDROELECTRICO CAÑAVERAL-RIO LINDO	0.00	0.01	-0.01
11101200007942	SF- PROYECTO DE REHABILITACIÓN Y REPOTENCIACIÓN DEL COMPLEJO HIDROELÉCTRICO CAÑAVERAL-RIO LINDO	0.00	0.01	-0.01
11101200007969	SF-CERTIFICACIÓN DE CENTRO DE NIÑEZ Y ADOLESCENCIA	0.00	0.01	-0.01
11101200007993	SF-PROYECTO DE FORTALECIMIENTO DEL COMPLEJO HIDROELÉCTRICO CAÑAVERAL Y RIO LINDO	0.00	2,871,800.99	-2,871,800.99
11101200008019	TCM-FINANCIAMIENTO ADICIONAL PARA EL PROYECTO DE PROTECCION SOCIAL	0.00	0.01	-0.01
11101200008027	FORTALECIMIENTO INSTITUCIONAL-FINANCIAMIENTO ADICIONAL PARA EL PROYECTO DE PROTECCION SOCIAL	0.00	0.01	-0.01
11101200008043	PROYECTO DE CARRETERAS SOSTENIBLES EN HONDURAS REHABILITACIÓN VIAL DEL CORREDOR DE OCCIDENTE LA ENTRADA COPAN RUINAS-FLORIDO Y LA ENTRADA-SANTA ROSA DE COPAN	963,886.19	942,359.00	21,527.19
11101200008051	SF-PROGRAMA DE ALIMENTOS PARA EL PROGRESO AÑO FISCAL 2015	0.00	0.01	-0.01
11101200008108	PROYECTO DE SEGURIDAD ALIMENTARIA CORREDOR SECO	0.00	0.01	-0.01
11101200008191	SF-PROYECTO DE FORTALECIMIENTO INSTITUCIONAL Y OPERATIVO DE LA ADMINISTRACIÓN TRIBUTARIA	0.00	10,250.44	-10,250.44



Cuenta	Descripción	31/10/2025	31/10/2024	Variación
11101200008248	PR. COMP. DESARROLLO SOSTENIBLE CORREDOR FRONTERIZO. SUR OCCIDENTAL (PRO-LENCA) 2000001	0.00	0.01	-0.01
11101200008256	SF-PR. COMP. DESARROLLO SOSTENIBLE. FRONTERIZO. SUR OCCIDENTAL (FMAM PRO-LENCA) GEF- FSS-05 HN	0.00	0.01	-0.01
11101200008272	SF-BCIE-2117 CONSTRUCCION CORREDOR LOGISTICO VILLA SAN ANTONIO GOASCORAN EL QUEBRACHAL	51,815,357.15	0.00	51,815,357.15
11101200008280	SF-BCIE-2098 PROYECTO AMPLIACION Y MEJORAMIENTO CARRETERA CA-5 SEG. I Y II.	0.00	0.01	-0.01
11101200008337	SF-BID 3723/BL-HO PROGRAMA APOYO. RED INCLUSION. SOCIAL PRIORIDAD EN OCCIDENTE-SEDIS	0.00	0.01	-0.01
11101200008345	SF-BID 3723/BL-HO PROGRAMA APOYO. RED INCLUSIÓN SOCIAL CON PRIORIDAD OCCIDENTE-SESAL	0.00	23.6	-23.60
11101200008361	SF-BID 3771/BL-HO PROYECTO CIUDAD MUJER-INVEST-H	0.00	0.01	-0.01
11101200008371	SF-PROYECTO MEJORA SISTEMA GESTION FINANCIERA. PUBLICA NO. ATN/OC-15875- HO	9,586.00	9,371.91	214.09
11101200008401	SF-PROYECTO DE MANEJO SOSTENIBLE DE BOSQUES No. 3878/BL-HO	0.00	55,316,414.22	-55,316,414.22
11101200008418	SF-APOYO ESTRATEGIA INVERSIONES. PUBLICAS MEDIANO PLAZO NO. ATN/OC 15878-HO	4,782.08	4,675.28	106.80
11101200008442	PROYECTO APOYO IMPLEMENTACION PLAN ALIANZA PROSPERIDAD DE TN ATN/OC-15961-HO	0.00	0.01	-0.01
11101200008477	PROG. IMPL. POLIT. INTEG. CONV. Y SEGURIDAD CIUDADANA	0.00	0.02	-0.02
11101200008485	SF-IDA 6046-HN "FINANCIAMIENTO ADICIONAL PROYECTO COMPETIVIDAD RURAL(COMRURAL)	0.00	0.01	-0.01
11101200008493	SF-KFW 2014 67 414 PROGRAMA MEJORAMIENTO INFRAESTRUCTURA ESCOLAR PROMINE	8,378.35	3,343,520.23	-3,335,141.88
11101200008507	SF-BID-4449/BL-HO MEJORAMINETO CALIDAD EDCATIVA DESARROLLO HABILIDADES PARA EMPLEO	46,255,061.37	134,587,192.85	-88,332,131.48



Cuenta	Descripción	31/10/2025	31/10/2024	Variación
11101200008515	SF-KFW 2014 67 414 PROGRAMA MEJORAMIENTO INFRAESTRUCTURA ESCOLAR PROMINE IV/SEDUC.	5,614.87	87,290.92	-81,676.05
11101200008566	SF-ATN/OC-16427-HO PROY. APOYO PLAN ESTRA. ACCESO UNIV. ELECT.	5,267.07	5,149.43	117.64
11101200008582	APOYO FINANCIERO POR LA EMISIÓN DE SALVOCONDUCTOS	0.00	78,836.13	-78,836.13
11101200008612	NO.4518/BL-HO (SS) PROGRAMA DE CONVIVENCIA. CIUDADANA Y MEJORAMIENTO. DE BARRIOS	0.00	34,552,675.61	-34,552,675.61
11101200008620	GRT/HE-14662-HO PROGRAMA. SALUD MESOAMERICA 2015 HONDURAS SEG. OPERACIÓN INDIVIDUAL	0.00	174,536.58	-174,536.58
11101200008671	SF-GRT-HE-16838-HO PROGRAMA SALUD MESOAMERICA 2015 HONDURAS. TER. OPER. INDIVIDUAL	0.00	0.01	-0.01
11101200008681	SF BCIE-2156 PROYECTO REHABILITACION VIAL CORREDOR OCCIDENTE TRAMOS ENTRADA COPAN-FLORIDO Y SANTA ROSA COPAN.	0.00	0.01	-0.01
11101200008728	SF-CHINA TAIWAN COMISIÓN ESPECIAL TRANSF. DEL SISTEMA NACIONAL DE SALUD	0.00	11,129,188.59	-11,129,188.59
11101200008744	SF-BCIE-2221 PROYECTO LIBR. ANILLO PERIFERICO CA-5 SUR	273,268,706.21	927,345.61	272,341,360.60
11101200008787	SF-BID NO. GRT/SX-17123-HO ELECTRIFICACION RURAL EN LUGARES AISLADOS.	620.66	606.79	13.87
11101200008809	SF-BID NO. 4598/BL-HO PROGRAMA TRANSMISIÓN DE ENERGÍA ELECTRICA.	-23,363.33	144,893,328.94	-144,916,692.27
11101200008817	SF NO. ATN/SX-16689-HO APOYO DESARROLLO SOSTENIBLE ENERGIA RENOVABLE HONDURAS.	0.00	0.01	-0.01
11101200008825	SF-4619/BL-HO PROGRAMA MEJORA GESTION CALIDAD SERVICIO SALUD MATERNO -NEONATAL.	116,627,007.72	98,546,470.01	18,080,537.71
11101200008833	SF-CHINA-TAIWAN: PROGRAMA DE PROMOCIÓN DE PAZ Y CONVIVENCIA SECRETARIA SEGURIDAD.	0.00	667,741.52	-667,741.52
11101200008841	SF-ATN/OC-17135-HO PROYECTO REVITALIZACION ECONOMICA DESARROLLO BARRIOS VULNERABLES TEGUCIGALPA.	0.00	4,342.69	-4,342.69



Cuenta	Descripción	31/10/2025	31/10/2024	Variación
11101200008868	SF-CHINA-TAIWAN PROYECTO. CONSTRUCCION REMODELACION. LABORATORIO VETER. REGIONAL SENASA	0.00	0.01	-0.01
11101200008884	SF=6401-HN TMC PROYECTO INTEGRACIÓN DE LA PROTECCIÓN SOCIAL	106,104,133.58	100,997,511.56	5,106,622.02
11101200008892	SF=6401-HN PROYECTO DE INTEGRACIÓN DE LA PROTECCIÓN SOCIAL	32,586,878.96	30,921,387.12	1,665,491.84
11101200008914	SF-NO. GRT/MM-17339-HO INICIATIVA REGIONAL. ELIMINACIÓN DE MALARIA	800,692.38	2,589,747.48	-1,789,055.10
11101200008949	SF-ATN/JF-17247-HO MANEJO INTEGRAL DEL LAGO DE YOJO	0.00	0.01	-0.01
11101200008965	SF-6460-HN PROYECTO FORTALECER SERVICIO AGUA POTABLE DE TEGUCIGALPA	31,756,054.58	53,095,687.44	-21,339,632.86
11101200008991	SF-CHINA-TAIWAN: PROGRAMA EDUCACIÓN EN EFICIENCIA ENERGETICA	3,944,627.64	13,135,051.09	-9,190,423.45
11101200009031	SF-BID NO. 4879/KI-HO PROGRAMA REFORSAMIENTO. SERVICIO. DE AGUA Y SANEAMIENTO DISTRITO CENTRAL.	0.00	147,881,094.93	-147,881,094.93
11101200009066	SEFIN 6593-HN CRED. POL. DESARROLLO GESTION DEL RIESGO DESASTRES. CAT	0.00	0.01	-0.01
11101200009074	SEFIN 6848-HN PROYECTO. INTEGRACION LA INNOVACION COMPETIVIDAD. RURAL COMRURAL	77,466,495.12	64,930,903.29	12,535,591.83
11101200009090	SF-6626-HN/PROYECTO RESPUESTA A EMERGENCIA HONDURAS COVID 19	0.00	6,641,806.26	-6,641,806.26
11101200009104	SF-BID NO. 5017/BL-HO PROGRAMA REFORMA SECRETARIA TRANSPARENCIA LOG. CARGA HOND.II	0.00	0.01	-0.01
11101200009112	SF-BID NO. 4936/BL-HO PROYECTO INT. DESARROLLO RURAL Y PRODUCTIVIDAD	6,688,287.75	6,538,913.23	149,374.52
11101200009120	SF-BID NO. 4940/BL-HO PROYECTO INTE. DESARROLLO. RURAL PRODUCTIVIDAD	162,545,168.91	40,586,843.49	121,958,325.42
11101200009155	SF/BCIE-2239 PRPEES/PROGRAMA MEJORAMIENTO INTEGRAL. INFRAESTRUCTURA FORMAL EDUCATIVA HONDURAS.	59,161,014.17	125,518,937.69	-66,357,923.52
11101200009163	SF-BCIE-2239 ORDINARIOS/PROGRAMA. MEJORAMIENTO INTEGRAL INFRAESTRUC. FORMAL EDUCATIVA HONDURAS.	53,595,352.00	98,896,219.62	-45,300,867.62



Cuenta	Descripción	31/10/2025	31/10/2024	Variación
11101200009171	SF-6560-HN PROYECTO MEJORA CALIDAD EDUCACIÓN PREBÁSICA HONDURAS	6,706,531.55	34,694,094.81	-27,987,563.26
11101200009198	SF-TF0B2218-HN PROY. MEJOR. CALIDAD EDUCACIÓN PREBÁSICA HOND.	-203,729.33	1,241,905.00	-1,445,634.33
11101200009228	SF-BID NO. 4518/BL-HO COVID 19	0.00	0.01	-0.01
11101200009236	5008/BL-HO PROGRAMA DE APOYO AL SISTEMA INTEGRAL DE PROTECCIÓN SOCIAL	210,999,309.51	144,909,984.11	66,089,325.40
11101200009252	SF-BCIE-2249/PROGRAMA. EMERGENCIA APOYO PRESUPUESTARIO ANTE COVID-19 Y REACTIVACION ECONOMICA	0.00	0.01	-0.01
11101200009287	SF-GRT/CF-17829-HO PROGRAMA. CONVIVENCIA CIUDADANA Y MEJORA BARRIOS FINANC. COM	0.00	21.86	-21.86
11101200009295	SF/ATN/WE-17867-HO PROYECTO SERVICIO DESARROLLO EMPRESARIAL Y ENTORNO FAVOR EMPRENDIMIENTO HONDURAS.	0.00	1,874,802.47	-1,874,802.47
11101200009325	SF-BCIE-2251 PROGRAMA APOYO IMPLEMENTACION LEY GENERAL INDUSTRIA ELECTRICA (LGIE) HN	0.00	0.01	-0.01
11101200009333	SF-BID NO. 5008/BL-HO PROGRAMA APOYO SISTEMA INT. PROTECCION SOCIAL, SESAL	10,824,763.05	22,981,665.06	-12,156,902.01
11101200009368	SF-TF0B2218-HN FONDO DLIS PROYECTO MEJORA CALIDAD EDUCATIVA PREBASICA EN HONDURAS	5,208,447.24	5,749,641.55	-541,194.31
11101200009376	SF-6560-HN FONDOS DLIS PROY. MEJO. CALID. EDUC. PREBA	3,406,988.74	2,561,437.51	845,551.23
11101200009414	SF-BMZ 2016 68763 PROMINE V IDECOAS PROG. MEJORA INF	23,721,020.92	5,637,057.00	18,083,963.92
11101200009422	SF-BMZ 2016 68763 PROMINE V SEDUCC. PROGRAMA MEJORA INFRAESTRUCTURA ESCOLAR	1,894,395.72	679,389.41	1,215,006.31
11101200009430	SF-GRT/GN-17771-HO PROGRAMA RESTAURACION BOSQUES RESILIENTES CLIM. SILV.	2,571,913.01	3,030,322.71	-458,409.70
11101200009449	SF-BID 4926/GN-HO PROGRAMA REST BOSQUES RESILIENTES CLIMA. SILV.	6,351,375.00	6,209,525.00	141,850.00
11101200009457	SF-OIT 169 REGLAMENTACION PARA LA AMPLIACION DE CONVENIO.	0.00	0.01	-0.01



Cuenta	Descripción	31/10/2025	31/10/2024	Variación
11101200009465	SF-CONVENIO DE CRÉDITO BCH-SEFIN FONDOS FMI	0.00	0.01	-0.01
11101200009473	SF-6680-HN PROYECTO SEGURIDAD HIDRICA CORREDOR SECO HONDURAS	18,905,945.80	23,768,043.76	-4,862,097.96
11101200009491	SF-6822-HN PROYECTO RECUPERACIÓN EMERGENCIA ETA E IOTA	-4,934.59	30,930,625.23	-30,935,559.82
11101200009503	SF-BCIE- 2271 PROGRAMA APOYO PLAN NACIONAL INTERNACIONAL VACUNA CONTRA COVID-19 HN	0.00	3,430,317.17	-3,430,317.17
11101200009511	SF-BID 4942/BL-HO PROYECTO TRANSF, DIGITAL PARA MAYOR COMPETENCIA	118,008,656.97	7,268,623.31	110,740,033.66
11101200009521	SF-6822-HN REEMBOLSO DE GASTOS ELEGIBLES PROYECTO ETA-IOTA	194,751,143.32	190,401,620.63	4,349,522.69
11101200009546	SF-BCIE -2261 PROY. AMPLIAC. SIST. ABAST. AGUA POTAB. GRACIAS LEMP	3,747,038.91	7,111,185.04	-3,364,146.13
11101200009554	SF-6696-HN PROYECTO FORTALECIMIENTO ABASTECIMIENTO AGUS URBANA.	48,376,476.07	9,467,958.40	38,908,517.67
11101200009570	SF-6868-HN FA PROYECTO RESPUESTA EMERGENCIA HND	0.00	28,349,583.31	-28,349,583.31
11101200009589	SF-NO. 13754P PROINORTE	17,222,769.63	49,676,200.00	-32,453,430.37
11101200009597	SF NO. 2000002595 PROINORTE	31,725,717.01	31,373,911.04	351,805.97
11101200009627	SF-BCIE-2282 PROGRAMA BONO ALIVIO FAMILIAS VULNERABLES CAMBIO CLIMATICO	88,679,223.03	801,481,600.81	-712,802,377.78
11101200009635	SF-BID NO. 5289/BL-HO PROYECTO. APOYO POBLACION VULNERABLE AFECTADA.	36,425,845.29	171,942,979.72	-135,517,134.43
11101200009643	SF-BID NO. 5328/BL-HO PROG. EMERG. RESP. TORMENTA TR	0.00	0.01	-0.01
11101200009651	SF-BCIE-2261 ORD/PROY. AMP. SIST. ABAST. AGUA POT. GRA	3,452,743.58	2,078,847.94	1,373,895.64
11101200009678	SF- CONVENIO DE CREDITO BCH-SEFIN FONDOS FMI IV	117,266,645.16	114,647,641.62	2,619,003.54
11101200009686	SF- BID NO. 4713/BL-HO-COVID-19/RISP-HO-2	133,458,516.16	31,688,368.61	101,770,147.55
11101200009694	ADICIONAL AL PROY. INTEG. PROTEC. SO SF JICA NO. HO-C2	29,016,097.87	22,588,024.11	6,428,073.76
11101200009708	SF-6918-HN TMC Financiamiento Adicional. Proy. Integ.	536,006,789.10	832,876,131.36	-296,869,342.26



Cuenta	Descripción	31/10/2025	31/10/2024	Variación
11101200009759	SF-TF0B6211-HN FINANC. ADIC. PROY. SEGURID. ALIMENT. CORRED. SECO	6,107,368.64	74,400,798.80	-68,293,430.16
11101200009767	SF-BCH CREDITO DE EMERGENCIA O CALAMIDAD DEG	0.00	0.01	-0.01
11101200009775	SF-PRE-4-2022 COOPERACIÓN TECNICA NO REEMBOLSABLE	0.00	0.01	-0.01
11101200009783	SF-ATN/OC-18869-HO.COOP.TEC.PROY.APOYO PARA EL PNTE	0.00	88,415.94	-88,415.94
11101200009805	SF-DI-141/2022 CONV.AYUDA EMERGENCIA POR DESASTRES	0.00	-2,338.75	2,338.75
11101200009872	SF-BID 5133/TC-HO, RENOVACIÓN DE CENTRAL HIDROELEC.	6,191,237.19	445,088.82	5,746,148.37
11101200009902	SF-DI-150/2022 Ayuda de Emergencia Huracán Julia	0.00	3,861,418.46	-3,861,418.46
11101200009929	SF-GRT/HE-16839 PROG. SALUD 2015 TERCERA OPERACIÓN DESEMPEÑO	8,616,544.79	9,694,183.51	-1,077,638.72
11101200009937	SF-5284/BL-HO PROG. AGUA POTABLE Y SANEAM. EN HONDURAS	24,330,998.36	22,804,439.32	1,526,559.04
11101200009945	SF-ICO ESPAÑA PROY. INTEGRAL DE DESARROLLO RURAL Y PROD.	27,268,733.84	0.00	27,268,733.84
11101200009953	SF-TF-017904 PROYEC. DE SEGUR. ALIMENTARIA DEL CORREDOR SECO	0.00	4,792,888.86	-4,792,888.86
11101200009961	SF-BCIE-DI-27/2022 PROGRAMA DE BECAS BICENTENARIO	16,409.91	0.00	16,409.91
11101200009971	SF-TF0C1874 FINANC. ADICIONAL PROYECTO COMRURAL III	23,549,876.56	24,845,500.00	-1,295,623.44
11101200009899	SF-IDA 6917-HN PROY. INTEG INNOVA. COMP. RURAL COMRUIRA III	41,787,150.78	118,585,384.07	-76,798,233.29
11101200009988	SF-5694/BL-HO PROY. FORT.INST. Y OPER. DE LA ADMON ADUANERA	132,180,349.41	3,723,932.70	128,456,416.71
11101200009996	SF-5681/BL-HO PROG. APOYO SIST. INTEG. PROTEC. SOCIAL	100,096,949.99	636,724,693.50	-536,627,743.51
	Auxiliar 0	0.01	0.01	0.00
Totales		6,244,221,665.60	5,614,305,987.50	629,915,678.10

Los saldos negativos que reflejan las cuentas bancarias 11101200010315 SF-ATN/PS-20802-HO Apoyo. Ejec. Prog. Conv. Ciuda y Mejor. Barrios, 11101200008809 SF-BID NO. 4598/BL-HO Programa Transmisión De Energía Eléctrica, 11101200009198 SF-TF0B2218-HN Proy. Mejor. Calidad Educación Prebásica Hond. y 11101200009491 SF-6822-HN Proyecto Recuperación



Emergencia ETA e IOTA, corresponden a diferenciales cambiarios que están pendientes de contabilizar.

Las variaciones de la cuenta se realizan con base en el lineamiento firmado el 15 de enero 2025, las cuentas con una variación igual o mayor a L. 15,000,000.00 que a continuación se detallan:

Aumentos:

- La cuenta bancaria 11101200010080 SF-BCIE 2329 Prog. Apoy. Red Hospitalaria Honduras PARH, corresponde a desembolso recibido del Banco Centroamericano de Integración Económica (BCIE), mediante crédito externo para el financiamiento del proyecto.
- La cuenta bancaria 11101200010099 SF-BCIE 2333 Programa Carreteras Resilientes de Honduras, corresponde a desembolso recibido del Banco Centroamericano de Integración Económica (BCIE), mediante crédito externo para el financiamiento del programa de carreteras resilientes de Honduras.
- La cuenta bancaria 11101200010102 SF-BCIE 2332 Programa Crédito Agroindustria y Caja, corresponde a desembolso recibido del Banco Centroamericano de Integración Económica (BCIE), mediante Crédito Externo para el financiamiento del Programa de Crédito para la Agroindustria y Cajas Rurales.
- La cuenta bancaria 11101200010129 SF-BID 5832/BL-HO Prog. Apoy. Censo Pob. Viv. Fort. Est, corresponde a desembolso recibido del Banco Interamericano de Desarrollo (BID), mediante Crédito Externo para el financiamiento del programa de Apoyo al Censo de Población y Vivienda.
- La cuenta bancaria 11101200010161 SF-TF0C1861 Financ. Adic. Proy. Serv. Esen. Salud y Prep. Emer., el incremento corresponde a desembolso recibido de la Asociación Internacional de Fomento, mediante donaciones externas para el financiamiento del proyecto de Servicios Esenciales de Salud.
- La cuenta bancaria 11101200010218 SF-IDA 7471-HN Proy. Fortalec. Reg. Civil y Ecosist. Id. Nac., corresponde a desembolso recibido de la Asociación Internacional de Fomento, mediante crédito externo para el financiamiento del proyecto Fortalecimiento del Ecosistema Nacional de Registros Civil e Identificación Nacional.
- La cuenta bancaria 11101200010366 SF-BID 5878/BL-HO Progr. Apoyo Inserción Laboral en Honduras, el incremento corresponde al desembolso recibido del Banco Centroamericano de Integración Económica mediante crédito externo para el



financiamiento del Programa de Apoyo a la Inserción Laboral en Honduras.

- La cuenta bancaria 11101220000455 SF-BMZ NO. 201867563 Conv. y Esp. Seg. Jov. Hon. III (CONVIVIR III), el incremento corresponde al desembolso recibido del Kredistantal Fur Wiederaufbau mediante donaciones externas para el financiamiento del Programa de Convivencia y Espacios Seguros para Jóvenes en Honduras.
- La cuenta bancaria 11101200008272 SF-BCIE-2117 Const. Corr. Log. Villa San Ant. Goas. El Quebrachal, el aumento corresponde al registro del ingreso recibido del Banco Centroamericano de Integración Económica mediante crédito externo para el proyecto de Construcción de Carretera Villa de San Antonio – Goascoran.
- La cuenta bancaria 11101200008744 SF-BCIE-2221 Proyecto Libr. Anillo Periférico CA-5 sur, corresponde a desembolso recibido del Banco Centroamericano de Integración Económica BCIE, mediante crédito externo para el financiamiento del Libramiento Anillo Periférico CA-5 Sur.
- La cuenta bancaria 11101200008825 SF-4619/BL-HO Programa Mejora Gestión Calidad Servicio Salud Materno-Neonatal, en comparación con la gestión 2024, el incremento obedece a nuevos desembolsos por parte del Banco Interamericano de Desarrollo por préstamo en lempiras otorgado al Gobierno de Honduras.
- La cuenta bancaria 11101200009120 SF-BID NO. 4940/BL-HO Proyecto Inte. Desarrollo. Rural Productividad, corresponde a desembolso recibido del Banco Interamericano de Desarrollo (BID), mediante crédito externo para el financiamiento del Programa Integral de Desarrollo Rural y Productividad.
- La cuenta bancaria 11101200009236 5008/BL-HO Programa de Apoyo al Sistema Integral de Protección Social, corresponde a desembolso recibido del Banco Interamericano de Desarrollo (BID), mediante crédito externo para el financiamiento del proyecto apoyo al sistema integral de protección social.
- La cuenta bancaria 11101200009414 SF-BMZ 2016 68763 PROMINE V IDECOAS PROG. MEJORA INF., el aumento corresponde al registro del ingreso recibido del Banco Centroamericano de Integración Económica otorgado mediante donación.
- La cuenta bancaria 11101200009511 SF-BID 4942/BL-HO Proy. Transf. Digital para Mayor Compet., el aumento corresponde a desembolso del Banco Interamericano de Desarrollo, proyecto Transformación Digital para una Mayor Competitividad Proy.Trans.May. Competit.



- La cuenta bancaria 11101200009554 SF-6696-HN Proy. Fortalecimiento Abastecimiento Agua Urbana, corresponde a desembolso del organismo Asociación Internacional de Fomento, mediante crédito externo.
- La cuenta bancaria 11101200009686 SF- BID NO. 4713/BL-HO-COVID-19/RISP-HO-2, corresponde a desembolso recibido del Banco Interamericano de Desarrollo (BID), mediante crédito externo para la respuesta inmediata de salud pública para contener y control.
- La cuenta bancaria 11101200009945 SF-ICO España Proy. Integral de Desarrollo Rural y Prod., el aumento corresponde al registro del ingreso recibido del Instituto Crédito Oficial – España, otorgado mediante crédito externo para el financiamiento del proyecto Integral de Desarrollo Rural y Productividad.
- La cuenta bancaria 11101200009988 SF-5694/BL-HO proyecto Fortalecimiento Institucional y operación de la Administración Aduanera, corresponde a desembolso recibido del Banco Interamericano de Desarrollo (BID), mediante crédito externo para el financiamiento del Proyecto Fortalecimiento Institucional y operación de la Administración Aduanera.

Disminuciones:

- La cuenta bancaria 11101200008401 SF-Proyecto de Manejo Sostenible de Bosques No. 3878/BL-HO, la disminución corresponde al pago de contrato "veeduría para la validación de aspectos técnicos, ambientales y sociales del proyecto manejo sostenible de bosques, específicamente en las acciones de restauración" a nombre de Consorcio Agenda Forestal Hondureña - MOCAPH, objeción no o-cid/cho-722-2024 de fecha 06 junio 2024.
- La cuenta bancaria 11101200008507 SF-BID-4449/BL-HO Mejoramiento Calidad Educativa Desarrollo Habilidades para Empleo, la disminución corresponde a pagos por honorarios profesionales de consultorías varias para el programa de la Red Solidaria.
- La cuenta bancaria 11101200008612 SF-BID-4449/BL-HO Mejoramiento Calidad Educativa Desarrollo Habilidades para Empleo, presenta una disminución por el pago de contrato bid4518-018-2024, a favor de la empresa Consorcio HJJ-GRUPO Vela Roatán, contratada para la construcción de la Unidad Departamental de Policía (UDEP), No Objeción No. O-CID/CHO-1085/2023.
- La cuenta bancaria 11101200008809 SF-BID No. 4598/BL-HO Programa Transmisión de Energía, la disminución corresponde al pago de la construcción subestación eléctrica



El Sitio, ampliación subestación eléctrica de Santa Marta, Progreso, San Pedro Sula sur-Progreso, Bermejo, La Puerta, circunvalación, Villanueva, Zamorano con fondos del organismo Banco Interamericano de Desarrollo mediante crédito externo.

- La cuenta bancaria 11101200008965 SF-6460-HN Proyecto Fortalecer Servicio Agua Potable de Tegucigalpa, la disminución obedece a transferencias para la ejecución del proyecto para fortalecer los Servicios de Agua Potable.
- La cuenta bancaria 11101200009031: SF-BID NO. 4879/KI-HO PROG. REFOR. SERVIC. DE AGUA Y SANEAM. DC, por traslado de fondos en cumplimiento de los artículos 83, 84 de la Ley Orgánica del Presupuesto y 27 de su reglamento, "las Cuentas Especiales que hayan cumplido la finalidad para la cual fueron creadas y se mantengan inactivas injustificadamente por un período de seis meses, deberán liquidarse en un período no mayor a dos meses, debiendo transferirse su saldo a la Tesorería General de la República.
- La cuenta bancaria 11101200009155 SF/BCIE-2239 Prees/Programa mejoramiento Integral de Infraestructura Formal Educativa Honduras, corresponde al pago de contratos de construcción para la construcción y reparación de centros de educación a nivel nacional.
- La cuenta bancaria 11101200009163 SF-BCIE-2239 Ordinarios/Programa Mejoramiento Integral Infraestruc. Formal Educativa Honduras, corresponde al pago del contrato de construcción de obra por la ejecución del proyecto Reparación CEB Manuel de Jesús Valencia, y pago anticipado de viáticos, para efectuar visita técnica de control y seguimiento de medidas de mitigación, salud y seguridad ocupacional intervención y seguimiento social a los proyectos del Programa MIFE, ubicadas en los municipios de San Pedro Sula, Villanueva, y Potrerillos del departamento de Cortés y en el municipio de La Ceiba, Atlántida.
- La cuenta bancaria 11101200009171 SF-6560-HN Proyecto Mejora Calidad Educación Prebásica Honduras, la disminución corresponde a ejecución de fondos para el funcionamiento del proyecto.
- La cuenta bancaria 11101200009491 SF-6822-HN Proyecto Recuperación Emergencia ETA e IOTA, la disminución corresponde, a pagos para construcción de obras de protección puente Lindo en Santa Bárbara, reposición de puente sobre el río Chamelecón en Copán.



- La cuenta bancaria 11101200009570 SF-6868-HN FA Proyecto Respuesta Emergencia HND, la disminución corresponde al pago de productos según contrato HN-SESAL-323699-NC-DIR, introducción e implementación de la tecnología de SPT para apoyar la captura y procesamiento de información relacionada con el COVID 19.
- La cuenta bancaria 11101200009589 SF-NO. 13754P PROINORTE, la disminución corresponde al registro del pago rural de ahorro y crédito el Quebrachal para la Ejecución del Plan de Negocios (PN) para el proyecto de Inclusión Económica y Social de Pequeños Productores.
- La cuenta bancaria 11101200009627 SF-BCIE-2282 Programa Bono Alivio Familias Vulnerables Cambio Climático, la disminución corresponde a transferencia de fondos para el proceso de entrega de Transferencias Monetarias (TM) durante el año 2025, en los departamentos de intervención del Proyecto "Programa Bono de Alivio a Familias Vulnerables Afectadas por Fenómenos Naturales producto del Cambio Climático".
- La cuenta bancaria 11101200009635 SF-BID No. 5289/BL-HO proyecto Apoyo Población Vulnerable Afectada, la disminución corresponde a la transferencia de fondos a la Cuenta Única de la Tesorería (CUT).
- La cuenta bancaria 11101200009708 SF-6918-HN TMC Financiamiento Adicional. Proy. Integ., la disminución corresponde a ejecución de fondos para el funcionamiento del proyecto.
- La cuenta bancaria 11101200009759 SF-TF0B6211-HN Financ. Adic. Proy. Segurid. Aliment. Corred. Seco, la disminución corresponde al pago cuarto Anticipo del Fondo Rotatorio para Subproyectos Fondos de la Donación GAFSP Fondo Adicional TF0B6211-HN del proyecto de Seguridad Alimentaria del Corredor Seco.
- La cuenta bancaria 11101200009899 SF-IDA 6917-HN Proy. Integ Innova. Comp. Rural Comrural III, la disminución corresponde al registro de pago de la Asociación Internacional de Fomento otorgado mediante crédito externo para el financiamiento del proyecto.
- La cuenta bancaria 11101200009996 SF-5681/BL-HO PROG. APOYO SIST. INTEG. PROTEC. SOCIAL, en comparación con la gestión 2024, la disminución obedece a transferencias para el financiamiento del programa de Apoyo al Sistema Integral de Protección Social administrada por el Programa de la Red Solidaria.



11128 Otras Cuentas Bancarias

Se denominan a las cuentas bancarias pagadoras debido a que son utilizadas únicamente para efectuar pagos que no se pueden realizar por medio de Transferencias Bancarias (TRB), como Embargos, Devoluciones de la Retención de Garantías por ejecución de Contratos, entre otras.

Cuenta	Descripción	31/10/2025	31/10/2024	Variación
11101200002282	TGR-Retenciones Por Garantías Con Fondos Externos 2002-2	5,972.57	5,972.57	0.00
11101200002290	Gastos De Representación Y Funcionarios de los Representantes Diplomáticos y Consulares	319,171.77	309,408.79	9,762.98
11101200002312	TGR-Desembolsos Moneda Extranjera	422,561.96	422,561.96	0.00
11101010003326	TGR. Diversos Gastos Bancarios 2022-2	180,873,373.64	5,197,145.78	175,676,227.86
11101010003334	TGR-Cuenta De Embargos 2002-2	311,634,236.90	200,919,937.86	110,714,299.04
11101010003342	TGR-Garantía Por Ejecución De Contratos 2002-2	96,199,174.60	85,147,011.05	11,052,163.55
Totales		589,454,491.44	292,002,038.01	297,452,453.43

- El saldo de la cuenta bancaria No. 11101010003334 TGR-Cuenta de Embargos 2002- debe ser consistente con el saldo de la subcuenta de pasivo 21314 Embargos Judiciales en Custodia, la diferencia reflejada entre las dos cuentas se debe a valores deducidos por órdenes judiciales, pendientes de transferir de la Cuenta Única del Tesoro (CUT) a la cuenta de embargos.
- El saldo de la cuenta bancaria No. 11101010003342 TGR-Garantía por Ejecución de Contratos 2002-2, debe ser consistente con el saldo de la subcuenta de pasivo 21312 Fondos de Terceros Recibidos en Garantía, la diferencia reflejada entre las dos cuentas se debe a registros realizados para el pago de devolución al beneficiario final.

Los aumentos corresponden a:

- La cuenta bancaria 11101010003326 TGR. Diversos Gastos Bancarios 2022-2, el aumento corresponde al traslado de saldos de la CUT, para la regularización de las comisiones bancarias.



- La cuenta bancaria 11101010003334 TGR-Cuenta De Embargos 2002-2 corresponde a los ingresos percibidos por los embargos que se realizaron a los empleados de las instituciones de la Administración Central.
- La cuenta bancaria 11101010003342 TGR-Garantía Por Ejecución de Contratos 2002-2, corresponde a las retenciones de garantías por contratos retenidos a los contratistas.

NOTA 2

1123 Préstamos al Sector Privado de Corto Plazo

El saldo refleja el monto de los derechos de cobro a favor de la Administración Central, por préstamos otorgados por: la Secretaría de Desarrollo e Inclusión Social al Sector Privado para la ejecución del proyecto Madres jefas de Hogar y Jóvenes Egresados del Noveno Grado, el saldo se reclasificó a la Secretaría de Finanzas como parte del proceso de liquidación de la SEDIS con base al Decreto Ejecutivo PCM 05-2022; el Servicio Nacional de Emprendimiento y de Pequeños Negocios al Sector Privado para financiar diferentes programas del fideicomiso Fondo Solidaridad y Protección Social para la Reducción de la Pobreza.

Código	Descripción	31/10/2025	31/10/2024	Variación
11231	Préstamos al Sector Privado de Corto Plazo	368,843,500.00	368,843,500.00	0.00
Totales		368,843,500.00	368,843,500.00	0.00

NOTA 3

1131 Cuentas a Cobrar Corrientes

El saldo refleja los derechos de cobro a terceros, en favor del ente público, con vencimiento dentro de los doce meses de su suscripción, está integrada por las siguientes subcuentas:

Código	Descripción	31/10/2025	31/10/2024	Variación
11311	Cuentas a Cobrar Corrientes por Impuestos	2,768,336,631.35	3,768,577,094.97	-1,000,240,463.62
11312	Intereses por Cobrar	3,194,441,250.00	3,194,441,250.00	0.00
11313	Comisiones por Cobrar	161,833.11	161,833.11	0.00
11316	Cuentas por Cobrar Corrientes	4,068,632,579.34	2,871,215,136.84	1,197,417,442.50
11319	Reparos	342,982,119.05	315,276,116.37	27,706,002.68
Totales		10,374,554,412.85	10,149,671,431.29	224,882,981.56

Las variaciones se deben a:



Aumento:

- En la subcuenta 11316 al registro de embargos judiciales aplicados en la Cuenta Única de Tesorería por demandas laborales interpuestas a las instituciones del Sector Público y a los Gobiernos Locales, el Servicio Autónomo Nacional de Acueductos y Alcantarillados, la Empresa Hondureña de Telecomunicaciones y en el Instituto Hondureño de Seguridad Social.
- En la subcuenta 11319 Reparos, corresponde a los registros de adeudos de los obligados tributarios de impuestos Tributarios y Aduaneros, en base a los informes del Servicio de Administración de Rentas y Administración de Aduanas de Honduras.

Disminuciones:

- En la subcuenta 11311 por los pagos de los impuestos y derechos por cobrar provenientes de declaraciones de los obligados tributarios y aduaneros de acuerdo a la información recibida del Servicio de Administración de Rentas y Administración de Aduanas de Honduras.

11311 Cuentas a Cobrar Corrientes por Impuestos

El saldo que reflejan los impuestos y derechos por cobrar provenientes de los saldos pendientes de pago de las declaraciones por los impuestos tributarios y aduaneros que presentaron los obligados tributarios de acuerdo con la información remitida por el Servicio de Administración de Rentas y la Administración de Aduanas de Honduras.

Tipo de Impuesto	Descripción	31/10/2025	31/10/2024	Variación
Registro de Impuestos Tributario		2,518,839,768.31	3,558,966,118.23	-1,040,126,349.92
101	Impuesto Sobre La Renta Personas Jurídicas	1,209,087,314.99	1,624,911,213.41	-415,823,898.42
102	Impuesto Sobre La Renta Natural	143,867,142.37	190,146,848.38	-46,279,706.01
106	Impuesto Cedular Renta Alquiler Habitacional	1,171,230.73	1,140,476.96	30,753.77
107	Contribución por excedente de Operaciones de Inst. Educativa	470,003.30	37,732.37	432,270.93
111	Retención en la Fuente asalariados	45,119,788.30	121,798,807.88	-76,679,019.58
112	Retención por Servicios Honorarios	7,937,102.64	11,011,699.85	-3,074,597.21
113	Retención por Dividendos o Utilidades Distribuidas	3,384,643.38	10,009,851.89	-6,625,208.51
115	Retención por Intereses y Rendimiento Financiero	108,484.63	90,261.04	18,223.59
116	Impuesto Sobre Ventas al Estado	1,442,978.34	827,488.78	615,489.56
118	Retención a Contribuyentes en Mora	1,299.45	10.00	1,289.45
119	Impuesto Sobre Ganancias de Capital	12,038,006.12	12,541,460.75	-503,454.63



Tipo de Impuesto	Descripción	31/10/2025	31/10/2024	Variación
120	Impuesto Sobre Ganancias de Capital ZOLITUR	57,568.31	237,396.09	-179,827.78
122	Renta de Bienes Inmuebles	13,265.00	4,999,403.49	-4,986,138.49
123	Ingresos de Espectáculos Públicos (Art. 5 ISR)	69,392.21	117,287.73	-47,895.52
124	Sueldos Salarios Comisiones Por Servicios	3,869,594.24	5,023,589.42	-1,153,995.18
125	Regalías por Marcas y Patentes	5,202,246.23	2,628,479.90	2,573,766.33
126	Intereses Sobre Operaciones	192,027.33	292,476.30	-100,448.97
127	Retención Película, Videos, Cine, Televisión, Similares. (Art. 5 ISR)	3,516,178.12	3,514,347.89	1,830.23
128	Retención Primas de Seguros y Similares. (Art. 5 ISR)	0.00	702.97	-702.97
129	Renta o Utilidad Obtenidas Por Empresas Extranjeras	172,170.84	54,549.15	117,621.69
130	Retención Utilidades o Dividendos (Art. 5 ISR)	8,558,885.69	2,142,606.20	6,416,279.49
133	Ingresos Empresas de Comunicaciones	2,839,027.63	826,431.26	2,012,596.37
134	Otros Ingresos de Operación diferentes a las anteriores	764,727.02	2,318,861.08	-1,554,134.06
135	Retención Anticipo I.S.R. 1%	987,108.03	2,170,683.72	-1,183,575.69
136	Impuesto Cedular Renta Alquiler Habitacional	2,650.00	3,800.00	-1,150.00
137	Retención Impto. Sobre Ganancias de Cap.	40,941.24	44,230.90	-3,289.66
138	Retención Impto. Sobre Ganancias de Cap. No Residente	0.00	194,816.80	-194,816.80
153	Activo Neto	380,560,202.89	496,332,249.89	-115,772,047.00
201	Impuesto Sobre Ventas	414,981,115.76	661,799,549.43	-246,818,433.67
203	Impuesto Selectivo al Consumo	0.00	22,623.52	-22,623.52
205	Impuesto sobre Producción de Alcoholes y licores Nacionales	0.00	163,760.00	-163,760.00
207	Impuesto a las Industrias Forestales	65.31	395.61	-330.30
217	Retención Impto. Sobre Ventas	8,633,489.83	22,878,036.68	-14,244,546.85
259	Tasa Por Servicios Turísticos	737,391.08	7,357,138.15	-6,619,747.07
409	Aportación Solidaria Temporal	206,566,162.36	298,606,573.38	-92,040,411.02
501	Contribución Especial por Transacciones Financieras	55,066,858.60	69,045,058.50	-13,978,199.90
504	Control Esp. Casinos Máquinas Tragamonedas	20.00	18,477.75	-18,457.75
506	Contribuciones Esp. Sector Cooperativo	4,791.87	12,447.01	-7,655.14
507	Contribuciones Especiales. Sector Minero	0.01	0.00	0.01
509	Contribución Social Sector Cooperativo	1,256,284.03	1,534,381.49	-278,097.46
511	Contribución Social Sector Social de la Economía	119,610.43	4,109,912.61	-3,990,302.18
Registro de Cuentas a Cobrar a Personas Jurídicas		301,957.90	301,957.90	0.00



Tipo de Impuesto	Descripción	31/10/2025	31/10/2024	Variación
	Inversiones Elmar	220,522.77	220,522.77	0.00
	Zoila Azucena Portillo Rivas	81,435.13	81,435.13	0.00
Registro de Impuestos y Derechos Aduaneros		249,194,905.14	209,309,018.84	39,885,886.30
11114	Percepción Anticipo Renta Natural	28,894.69	0.00	28,894.69
11115	Percepción Anticipo Renta Jurídica	567,065.32	185,151.73	381,913.59
11303	Producción de Licor	27,891.63	45,190.73	-17,299.10
11305	Producción y Consumo de Aguas Gaseosas	1,948,149.51	1,932,698.16	15,451.35
11306	Impuesto Sobre Ventas (15%)	100,374,394.06	74,492,139.55	25,882,254.51
11307	Impuesto Sobre Ventas (18%)	707,399.88	707,399.88	0.00
11309	Consumo Selectivo Artículos Varios	2,867,176.03	2,276,997.62	590,178.41
11310	Consumo Selectivo sobre Vehículos	5,422,976.30	4,072,194.48	1,350,781.82
11407	Aporte Ate Prog. Soc. y Cons. Patrimonio Vial	75,229,865.32	75,219,482.50	10,382.82
11408	Importación de Gas LPG	8,037,268.44	4,022,012.49	4,015,255.95
11412	Contribución Minera	6,877,527.24	6,879,633.03	-2,105.79
11416	Ecotasa	2,510,000.00	1,891,000.00	619,000.00
11501	Derechos Arancelarios Terrestres	19,674,649.03	18,623,401.96	1,051,247.07
11502	Derechos Arancelarios Marítima	20,972,723.48	15,968,108.60	5,004,614.88
11503	Derechos Arancelarios Aéreo	1,496,454.08	1,234,409.45	262,044.63
12104	Vehículos Placas Extranjeras	67,141.74	43,643.83	23,497.91
12109	Papeles de Aduanas	510.00	510.00	0.00
12126	Actos Administrativos	50,030.89	48,800.00	1,230.89
12801	Ingreso por Subasta	154,277.00	23,091.00	131,186.00
12809	Subasta	1,265,546.36	1,021,415.27	244,131.09
12899	Otros Ingresos no Tributarios	67,000.00	63,000.00	4,000.00
15218	Transporte de Datos	847,964.14	558,738.56	289,225.58
Totales		2,768,336,631.35	3,768,577,094.97	-1,000,240,463.62

11312 Intereses por Cobrar

El saldo de L3,194,441,250.00 corresponde a Intereses por cobrar a la Empresa Nacional de Energía Eléctrica en concepto de la colocación del Bono Soberano de la República de Honduras en el mercado de capitales internacionales, por un monto de \$700.0 MM en gestión 2017, del cual el Gobierno paga a través de documento F01 como servicio de deuda, estos fondos fueron destinados para otorgarlos como préstamo a la Empresa Nacional de Energía eléctrica.



11313 Comisiones por Cobrar

El saldo de L161,833.11 corresponde a comisiones por cobrar a la Empresa Nacional de Energía Eléctrica en concepto de las comisiones del Bono Soberano de la República de Honduras, el cual el Gobierno de Honduras paga a través de F01 como servicio de Deuda, estos fondos fueron destinados para otorgarlos como préstamo a la Empresa Nacional de Energía Eléctrica.

11316 Cuentas por Cobrar Corrientes

El saldo de L4,068,632,579.34 está integrado así: a) documentos de Ejecución del Gasto (F-01) con deducciones, que fueron revertidos en fecha posterior al pago de la deducción, al registrarse un nuevo documento de Ejecución del Gasto (F-01) con deducciones y efectuar el pago de ésta, el sistema automáticamente lo compensa pagando únicamente la diferencia en efectivo; b) registro de embargos judiciales aplicados en la Cuenta Única de Tesorería por demandas laborales interpuestas a las instituciones del Sector Público y a los Gobiernos Locales.

11319 Reparos

Los reparos son ajustes provenientes de una actuación de auditoria fiscales, determinando un impuesto adicional a pagar, cuando el obligado tributario de acuerdo a la actividad que realiza no declara el total de ingresos en tiempo y forma según lo determina el código tributario, las leyes tributarias y aduaneras a que este sujeto; de acuerdo a la información remitida por Servicio de Administración de Rentas (SAR) y la reclasificación de saldos de reparos aduaneros a la Administración de Aduanas de Honduras. Estos se clasifican en:

1. **Reparos Tributarios.** - Que provienen de liquidación adicional y tasación de oficio de acuerdo con información remitida por Servicio de Administración de Rentas (SAR).
 - Liquidación Adicional. - Ajustes provenientes de las declaraciones de los impuestos directos como impuesto sobre la renta, activo neto, aportación solidaria, declaraciones de retención en la fuente, y de los impuestos indirectos como impuesto sobre producción consumo y ventas, aporte al patrimonio vial, impuesto sobre servicios y actividades específicas.
 - Tasación de Oficio. -Ajustes que se originan cuando los reparos son ajustes provenientes de una actuación de auditoria fiscales, determinando un impuesto adicional a pagar, cuando el obligado tributario de acuerdo a la actividad que realiza no declara el total de ingresos en tiempo y forma según lo determina el código tributario, la leyes tributarias y aduaneras a que este sujeto; de acuerdo a la información remitida por Servicio de Administración de Rentas (SAR) y la reclasificación de saldos de reparos aduaneros a la Administración de Aduanas de Honduras. Estos se clasifican en: no han cumplido con la



obligación formal o sea la presentación de la declaración y material o pago de impuestos de acuerdo con la actividad que realiza.

2. **Reparos Aduaneros.** - Ajustes provenientes de auditorías de las declaraciones de importaciones o exportaciones, así como de las reimportaciones, reexportaciones, tránsito y demás regímenes aduaneros y las demás declaraciones que determinen las leyes tributarias especiales, de acuerdo con información remitida por la Administración Aduanera de Honduras.

Código	Descripción	31/10/2025	31/10/2024	Variación
Reparos Tributarios		145,162,276.74	119,166,047.43	25,996,229.31
101	Impuesto Sobre La Renta	44,684,963.33	57,057,484.06	-12,372,520.73
102	Impuesto Sobre La Renta Natural	31,587,756.62	7,920,023.26	23,667,733.36
111	Retención en la Fuente Asalariados	250,382.53	70,301.46	180,081.07
112	Retención por Servicios Honorarios	161,836.43	73,482.17	88,354.26
113	Retención por Dividendos o Utilidades Distribuidas	0.00	27,263.98	-27,263.98
119	Impuesto sobre Ganancia de Capital	7,957,474.45	3,640,702.70	4,316,771.75
124	Salarios, Comisiones Por Servicios	450,858.10	0.00	450,858.10
130	Retención Utilidades o Dividendos	20,241,613.17	0.00	20,241,613.17
132	Operaciones de Naves Aéreas, Marítimas y Autos (Art. 5 ISR)	0.00	0.10	-0.10
135	Retención Anticipo ISR 1%	281,459.56	396,249.33	-114,789.77
153	Impuesto al Activo Neto	2,563,304.14	324,661.01	2,238,643.13
155	Impuestos sobre Máquinas Tragamonedas o Sim	8,070,000.00	0.00	8,070,000.00
201	Impuesto Sobre Ventas	21,242,616.02	37,916,885.14	-16,674,269.12
217	Retención Impto. Sobre Ventas	0.00	46,611.10	-46,611.10
409	Aportación Solidaria Temporal	7,670,012.39	11,692,383.12	-4,022,370.73
Reparos Aduaneros		197,819,842.31	196,110,068.94	1,709,773.37
853	Reparos Aduaneros	197,819,842.31	196,110,068.94	1,709,773.37
Totales		342,982,119.05	315,276,116.37	27,706,002.68

NOTA 4

1133 Documentos y Efectos por Cobrar

El saldo representa el registro de los convenios de los planes de pagos por los diferentes adeudos de impuestos tributarios, cuya percepción se prevé dentro de los doce meses de su suscripción.

Código	Descripción	31/10/2025	31/10/2024	Variación
11331	Documentos y Efectos por Cobrar	45,593,310.46	54,047,019.69	-8,453,709.23
Totales		45,593,310.46	54,047,019.69	-8,453,709.23



La disminución corresponde a los pagos efectuados por los obligados tributarios de los planes de pago suscritos con el Servicio de Administración de Rentas (SAR) y la Administración Aduanera de Honduras.

NOTA 5

1135 Anticipos a Instituciones

El saldo representa los montos de los anticipos otorgados sin imputación presupuestaria a las instituciones del Sector Público, para el pago de adquisiciones de bienes y/o servicios y el desarrollo de programas, una vez recibidos de conformidad los bienes y/o servicios, las instituciones debían liquidar el anticipo imputando el gasto al objeto específico correspondiente, dentro del ejercicio en que se otorgó el mismo o el reintegro a la Tesorería General de la República de los fondos remanentes, según lo establecido en las Disposiciones Generales de Presupuesto y Normas para el Cierre Contable de cada gestión. Está integrada por las siguientes subcuentas:

Código	Descripción	31/10/2025	31/10/2024	Variación
11351	Anticipos a Instituciones de Administración Central	92,408,228.86	92,408,228.86	0.00
11358	Anticipos a Gobiernos Locales	26,620,661.95	26,620,661.95	0.00
Totales		119,028,890.81	119,028,890.81	0.00

11351 Anticipos a Instituciones de Administración Central

Registra los anticipos otorgados a instituciones para el desarrollo de proyectos de infraestructura, suministro de materia prima, programas y gastos de funcionamiento de casa Presidencial, saldos no legalizados en los ejercicios 1991-2003-2006-2008-2009.

Descripción	31/10/2025	31/10/2024	Variación
Secretaría de la Presidencia	91,329,724.99	91,329,724.99	0.00
Secretaría de Infraestructura y Servicios Públicos	0.00	501,349.38	-501,349.38
Comisión Nacional de Energía Eléctrica	0.00	577,154.49	-577,154.49
Secretaría de Finanzas	577,154.49	0.00	577,154.49
Secretaría de Infraestructura y Transporte	501,349.38	0.00	501,349.38
Totales	92,408,228.86	92,408,228.86	0.00

Los saldos de la Secretaría de Infraestructura y Servicios Públicos y de la Comisión Nacional de Energía Eléctrica reflejan una disminución debido a que estas instituciones se suprimieron en gestiones anteriores; por lo tanto, los saldos se reclasificaron a la Secretaría de Infraestructura



y Transporte y a la Secretaría de Finanzas, respectivamente, de acuerdo con la normativa legal vigente con la que se suprimieron.

11358 Anticipos a Gobiernos Locales

El saldo representa los anticipos otorgados a gobiernos locales para el desarrollo de programas sociales como vaso de leche, la transferencia se realizó a través de la Secretaría de Desarrollo e Inclusión Social, saldos no legalizados en los ejercicios 2011-2012-2013.

Descripción	31/10/2025	31/10/2024	Variación
Secretaría de Finanzas	26,620,661.95	0.00	26,620,661.95
Secretaría de Desarrollo e Inclusión Social	0.00	26,620,661.95	-26,620,661.95
Totales	26,620,661.95	26,620,661.95	0.00

El saldo de la Secretaría de Desarrollo e Inclusión Social refleja una disminución debido a que esta institución fue suprimida en gestiones anteriores; por lo tanto, los saldos se reclasificaron a la Secretaría de Finanzas, de acuerdo con la normativa legal vigente con la que se suprimieron.

NOTA 6

1136 Otros Anticipos

El saldo representa los montos de los anticipos otorgados sin imputación presupuestaria a las instituciones, funcionarios o terceros relacionados con actividades públicas para el pago de adquisiciones de bienes o servicios, gastos operativos y desarrollo de programas, una vez recibidos de conformidad los bienes y servicios, se debe liquidar este anticipo imputando el gasto al objeto específico correspondiente, dentro del ejercicio en que se otorgó el mismo o el reintegro a la Tesorería General de la República de los fondos remanentes, según lo establecido en las Disposiciones Generales de Presupuesto y normas para el cierre contable de cada gestión. Está integrado por las siguientes subcuentas:

Código	Descripción	31/10/2025	31/10/2024	Variación
11361	Anticipos a Proveedores y Contratistas	25,190,314.31	25,190,314.31	0.00
11365	Anticipos a Otras Instituciones Pendientes de Liquidar	45,913,274.60	45,913,274.60	0.00
11367	Otros Anticipos	29,149,231.26	29,149,231.26	0.00
Totales		100,252,820.17	100,252,820.17	0.00



11361 Anticipos a Proveedores y Contratistas

Registra los anticipos otorgados a proveedores y contratistas para el desarrollo de proyectos de infraestructura y suministro de materia prima, se otorgan mediante contratos y los montos a otorgar son establecidos en los mismos, saldos no legalizados en los ejercicios 1999-2006-2007-2009-2010.

Descripción	31/10/2025	31/10/2024	Variación
Presidencia de la República	8,370,904.00	8,370,904.00	0.00
Secretaría de Finanzas	2,408,321.04	0.00	2,408,321.04
Secretaría de Infraestructura y Servicios Públicos	0.00	15,966,994.17	-15,966,994.17
Secretaría de Agricultura y Ganadería	852,416.14	852,416.14	0.00
Secretaría de Infraestructura y Transporte	13,558,673.13		13,558,673.13
Totales	25,190,314.31	25,190,314.31	0.00

El saldo de la Secretaría de Infraestructura y Servicios Públicos refleja una disminución debido a que esta institución se suprimió en gestiones anteriores; por lo tanto, los saldos se reclasificaron a la Secretaría de Infraestructura y Transporte y a la Secretaría de Finanzas, de acuerdo con la normativa legal vigente con la que se suprimieron.

11365 Anticipos a Otras Instituciones Pendientes de Liquidar

Registra los anticipos otorgados a las Instituciones relacionadas con actividades públicas, para el desarrollo de proyectos, saldos no legalizados en los ejercicios 1999-2000-2001-2002-2003-2004-2005-2006.

Descripción	31/10/2025	31/10/2024	Variación
Presidencia de la República	4,303,181.03	4,303,181.03	0.00
Secretaría de Finanzas	30,623,671.96	0.00	30,623,671.96
Secretaría de Infraestructura y Servicios Públicos	0.00	33,917,844.40	-33,917,844.40
Secretaría de Agricultura y Ganadería	7,692,249.17	0.00	7,692,249.17
Secretaría de Infraestructura y Transporte	3,294,172.44	7,692,249.17	-4,398,076.73
Totales	45,913,274.60	45,913,274.60	0.00

Los saldos de la Secretaría de Infraestructura y Transporte y de la Secretaría de Infraestructura y Servicios Públicos reflejan una disminución debido a que esta última se suprimió en gestiones anteriores; por lo tanto, los saldos se reclasificaron parcialmente a la Secretaría de Finanzas y



a la Secretaría de Agricultura y Ganadería, de acuerdo con la normativa legal vigente con la que se suprimieron.

11367 Otros Anticipos

Registra los anticipos otorgados a Instituciones relacionados con actividades públicas, para el desarrollo de programas sociales y gastos de funcionamiento, saldos no legalizados en los ejercicios 2008-2009-2012.

Descripción	31/10/2025	31/10/2024	Variación
Consejo Nacional Electoral	27,646,476.63	0.00	27,646,476.63
Secretaría de Finanzas	1,502,754.63	0.00	1,502,754.63
Tribunal Supremo Electoral	0.00	27,646,476.63	-27,646,476.63
Secretaría de los Pueblos Indígenas y Afro-Hondureños	0.00	1,502,754.63	-1,502,754.63
Totales	29,149,231.26	29,149,231.26	0.00

Los saldos del Tribunal Supremo Electoral y de la Secretaría de los Pueblos Indígenas y Afrohondureños reflejan una disminución debido a que estas instituciones se suprimieron en gestiones anteriores; por lo tanto, los saldos se reclasificaron al Consejo Nacional Electoral y a la Secretaría de Finanzas, respectivamente, de acuerdo con la normativa legal vigente con la que se suprimieron.

NOTA 7

1137 Deudores por Avaless

El saldo que refleja corresponde a pagos efectuados por la Secretaría de Finanzas por ser aval de préstamos externos otorgados a Empresas Públicas Financieras, No Financieras y Gobiernos Locales, está integrada por las siguientes subcuentas:

Código	Descripción	31/10/2025	31/10/2024	Variación
11371	Deudores por Avaless de Instituciones del Sector Público	37,421,470.23	37,421,470.23	0.00
11372	Deudores por Avaless de Gobiernos Locales	22,376,402.45	22,376,402.45	0.00
Totales		59,797,872.68	59,797,872.68	0.00



11371 Deudores por Aiales de Instituciones del Sector Público

Descripción	31/10/2025	31/10/2024	Variación
Empresa Nacional de Energía Eléctrica	6,874,103.15	6,874,103.15	0.00
Empresa Nacional Portuaria	2,622,206.81	2,622,206.81	0.00
Empresa Hondureña de Telecomunicaciones	4,234,342.06	4,234,342.06	0.00
Banco Nacional de Desarrollo Agrícola	23,690,818.21	23,690,818.21	0.00
Totales	37,421,470.23	37,421,470.23	0.00

11372 Deudores por Aiales de Gobiernos Locales

Descripción	31/10/2025	31/10/2024	Variación
Municipalidad de San Pedro Sula	22,376,402.45	22,376,402.45	0.00
Totales	22,376,402.45	22,376,402.45	0.00

NOTA 8

1138 Garantías

Registra los depósitos efectuados a terceros, realizados por la Institución gubernamental, en concepto de respaldo por cumplimiento de contratos de alquileres y otras operaciones

Código	Descripción	31/10/2025	31/10/2024	Variación
11381	Garantías por Alquileres	472,325.26	472,325.26	0.00
11383	Garantías de Administración Fiduciaria	492,318,013.44	0.00	492,318,013.44
Totales		492,790,338.70	472,325.26	492,318,013.44

La variación en la subcuenta 11383 corresponde al registro del Contrato de Administración de Garantía Soberana y Fiduciaria, otorgada por el Gobierno de Honduras (FOGASO), en cumplimiento del Contrato suscrito en septiembre de 2011.

11381 Garantías por Alquileres

Registra los depósitos efectuados a terceros por el ente Gubernamental, en concepto de respaldo por cumplimiento de Contratos de Alquileres, de las siguientes Instituciones:

Descripción	31/10/2025	31/10/2024	Variación
Instituto de la Propiedad	32,418.00	32,418.00	0.00
Instituto Nacional de la Juventud	46,592.00	46,592.00	0.00



Descripción	31/10/2025	31/10/2024	Variación
Secretaría de Seguridad	132,865.20	132,865.20	0.00
Inversión Estratégica de Honduras (INVEST-HONDURAS)	0.00	260,450.06	-260,450.06
Secretaría de Infraestructura y Transporte	260,450.06	0.00	260,450.06
Totales	472,325.26	472,325.26	0.00

11383 Garantías de Administración Fiduciaria

Registrar los saldos derivados de los recursos entregados en garantía para respaldar obligaciones contractuales relacionadas con la gestión de proyectos de inversión o programas sociales bajo la modalidad de administración fiduciaria, asegurando el cumplimiento de las condiciones establecidas en el contrato.

Descripción	31/10/2025	31/10/2024	Variación
Secretaría de Finanzas	492,318,013.44	0.00	492,318,013.44
	492,318,013.44	0.00	492,318,013.44

El aumento en la cuenta corresponde al registro como Contrato de Administración de Garantía Soberana y Fiduciaria, otorgada por el Gobierno de Honduras (FOGASO), en cumplimiento del Contrato suscrito en septiembre de 2011.

NOTA 9

1141 Fondos en Fideicomiso

El fideicomiso es un negocio jurídico en virtud del cual se atribuye al banco autorizado operar como fiduciario la titularidad dominical sobre ciertos bienes, con la limitación de carácter obligatorio, de realizar sólo aquellos actos exigidos para cumplimiento del fin lícito y determinado al que se destinen.

El Gobierno de Honduras utiliza fideicomisos para administrar diferentes programas y proyectos de inversión y no inversión, cuyos resultados estén acordes a los objetivos y metas planeados en el Plan de Nación y Visión de País, esta cuenta refleja los montos invertidos en cada uno de los proyectos.

No.	Descripción	31/10/2025	31/10/2024	Variación
Banco Nacional De Desarrollo Agrícola (BANADESA)				
1	Fideicomiso Fondos provenientes del Programa de Asistencia a los Productores menos privilegiados donados por el Gobierno de Japón (2kr)	0.00	76,877,448.87	-76,877,448.87



No.	Descripción	31/10/2025	31/10/2024	Variación
2	Fideicomiso Pequeños Productores Camarón y Caña	0.00	1,510,465.57	-1,510,465.57
3	Fideicomiso Fondo de Seguridad Vial	0.00	201,948,223.91	-201,948,223.91
4	Fideicomiso Fondos para la Reversión de Fincas Productoras de Granos Básicos (FIMA)	42,231,850.10	31,123,334.91	11,108,515.19
5	Fideicomiso Regantes del Valle	41,351,300.12	40,871,051.34	480,248.78
6	Fideicomiso Locatarios del Mercado del D. C.	9,050,179.59	8,915,283.57	134,896.02
7	Fideicomiso del Fondo para el manejo de las Áreas protegidas y vida silvestre	7,044,567.37	1,326,959.85	5,717,607.52
8	Fideicomiso Proyecto Corazón Áreas protegidas	0.00	28,097,641.72	-28,097,641.72
9	Fideicomiso Gobierno De Honduras	26,620,663.91	26,492,560.49	128,103.42
10	Fideicomiso Programa De Lecheros De Olancho (PROLECHE)	3,125,212.33	3,125,212.33	0.00
11	Fideicomiso Producción	15,257,073.27	15,000,242.35	256,830.92
12	Fideicomiso Plataneros	1,619,601.81	1,619,601.81	0.00
13	Fideicomiso Caja Rurales	15,895,410.74	15,753,639.05	141,771.69
14	Fideicomiso Programa de crédito agropecuario (PESCATIL)	6,909,922.02	6,816,586.26	93,335.76
15	Fideicomiso Pequeña Industria	19,373,323.78	18,620,568.69	752,755.09
16	Fideicomiso Apoyo a la Producción en el Departamento de Colon "Arroz 2kr"	0.00	2,088,883.87	-2,088,883.87
17	Fideicomiso Proyecto de Desarrollo Rural La Paz-Intibucá PRODEROPINT	23,620,555.01	23,210,130.64	410,424.37
18	Fideicomiso Compra de Tierras grupos Étnicos	0.00	9,269.71	-9,269.71
19	Fideicomiso Programa de Crédito Agropecuario y la Pequeña Industria Rural (PCA-BID)	110,257,161.95	105,749,879.40	4,507,282.55
20	Fideicomiso Fondo para el Desarrollo Empresarial de los profesionales Agrícolas (Agrónomos)	19,708,022.75	19,381,823.20	326,199.55
21	Fideicomiso Crédito Supervisado	43,820,939.32	43,643,513.04	177,426.28
22	Fideicomiso Confederaciones de Mujeres Campesinas	3,260,329.51	3,256,720.89	3,608.62
23	Fideicomiso Compra de Tierras grupos Campesinos	0.00	6,294.59	-6,294.59



No.	Descripción	31/10/2025	31/10/2024	Variación
24	Fideicomiso Plan de Nación y Visión de País	0.00	12,441,604.00	-12,441,604.00
25	Fideicomiso Frijol 2KR	13,009,068.09	12,868,973.94	140,094.15
26	Fideicomiso Programa de Desarrollo Agroempresarial para Pequeños y Mediano Productores de Palma Africana (PROPALMA)	127,454,583.57	121,275,009.12	6,179,574.45
27	Fideicomiso Repoblación Bovina	2,087,747.09	2,087,747.09	0.00
28	Fideicomiso Programa de Reactivación y Readecuación Financiera del Pequeño, Mediano y Grande Productor de Café (IHCAFE)	0.00	1,904,244.99	-1,904,244.99
29	Fideicomiso Pescadores Artesanales y Pequeños productores Acuícolas de las zonas costeras del Golfo de Fonseca.'	0.00	4,348,816.07	-4,348,816.07
30	Fideicomiso Producción de Granos Básicos	99,497,292.17	96,327,690.03	3,169,602.14
31	Fondos Para la Niñez, Adolescencia y la Familia (DINAF)	0.00	447,727.16	-447,727.16
32	Fondo de Inversiones en Telecomunicaciones y las Tecnologías de la Información	1,185,198,237.46	1,415,198,237.46	-230,000,000.00
33	Fideicomiso de Inversiones y Asignaciones (FINA)	0.00	766,060,567.42	-766,060,567.42
34	Fideicomiso Operación Funcionamiento y Administración del Registro de la Propiedad Vehicular a Nivel Nacional	1,454,595,095.14	1,454,595,095.14	0.00
35	Fideicomiso Operación Funcionamiento y Administración del Registro de la Propiedad de la Republica de Honduras	127,298,350.78	127,298,350.78	0.00
36	Fideicomiso para la Estructuración, Financiamiento y Desarrollo del Proyecto de Modernización, Mejoramiento, Administración y Operación del Sistema de Control Migratorio y Emisión de Pasaportes de Honduras.	0.00	176,782,733.25	-176,782,733.25
Sub Total		3,398,286,487.88	4,867,082,132.51	-1,468,795,644.63
Banco Hondureño Para La Producción Y La Vivienda (BANHPROVI)				
1	Fideicomiso Programa de Vivienda Ciudadana y Crédito Solidario (PROVICCSOL)	0.00	379,389,110.51	-379,389,110.51
2	Fideicomiso de Administración e Inversión para el Programa Nacional para la Reactivación del Sector Agroalimenticio de Honduras (FIRSA)	0.00	856,283,874.71	-856,283,874.71



No.	Descripción	31/10/2025	31/10/2024	Variación
3	Fideicomiso Convenio para la Administración de Línea de Crédito para Bananeros Independientes (FONBAIN)	0.00	105,308,412.76	-105,308,412.76
4	Fideicomiso Fondo de Garantía Complementaria del Programa de Acceso a la Tierra (FONGAG -PACTA).	0.00	15,396,325.45	-15,396,325.45
5	Fideicomiso Fondo de Garantía Complementaria del Programa de Acceso a la Tierra y en el Proyecto de Competitividad Rural (FONGAG -PACTA/COMRURAL)	0.00	3,536,723.85	-3,536,723.85
6	Fideicomiso Contrato de Administración de Garantía Soberana y Fiduciaria otorgada por el Gobierno de Honduras (FOGASO)	0.00	502,484,911.96	-502,484,911.96
7	Fideicomiso Subsidio del Programa de Viviendas para la Gente	94,518,645.30	94,998,645.30	-480,000.00
8	Fondo para el Fomento de la Micro, Pequeña y Mediana Empresa, (FOMIPYME)	6,414,189.56	21,878,514.77	-15,464,325.21
9	Fideicomiso Mejoramiento de la Infraestructura y Servicios del Departamentos de Islas de La Bahía	152,758,130.20	70,704,090.99	82,054,039.21
10	Fideicomiso para el manejo de las Áreas Protegidas y Vida Silvestre de Honduras (FAPVS)	1,243,202.32	19,100,000.00	-17,856,797.68
11	Fideicomiso Comisión Nacional de Vivienda y Asentamientos Humanos (CONVIVIENDA)	678,870,656.92	0.00	678,870,656.92
12	Fideicomiso Fondo de Seguridad Vial	19,089,524.75	21,589,524.75	-2,500,000.00
13	Fondo de garantía del Plan de Alivio Solidario del Transporte Publico Terrestre de Honduras.	0.00	62,214,803.29	-62,214,803.29
Sub Total		952,894,349.05	2,152,884,938.34	-1,199,990,589.29
Banco Central De Honduras (BCH)				
1	Fideicomiso Fondo De Solidaridad y Protección Social para la Reducción de la Pobreza Extrema	577,566,384.47	577,566,384.47	0.00
2	Fideicomiso Tasa de Seguridad Poblacional	8,369,376,609.11	8,369,376,609.11	0.00
3	Concesión del Corredor Turístico El Progreso-Tela y tramos San Pedro Sula-El Progreso y La Barca-El Progreso	50,734,216.64	50,734,216.64	0.00
4	Fideicomiso de Infraestructura Vial	1,365,826,348.66	1,365,826,348.66	0.00
Sub Total		10,363,503,558.88	10,363,503,558.88	0.00



No.	Descripción	31/10/2025	31/10/2024	Variación
BAC Honduras S.A.				
1	Fideicomiso Fondos para acceso al Crédito Agrícola	48,230,548.68	45,232,531.45	2,998,017.23
2	Fideicomiso para el Proyecto Interconector Vial Regional III, Tramo CA-5 Norte: la Barca - Pimienta	43,124,086.45	43,124,086.45	0.00
3	Fideicomiso de Administración de Fondos (PALMEROLA)	566,729,984.55	566,729,984.55	0.00
4	Fideicomiso de Infraestructura Vial	2,652,123,326.23	3,313,379,433.06	-661,256,106.83
Sub Total		3,310,207,945.91	3,968,466,035.51	-658,258,089.60
Banco Occidente. S.A.				
1	Fideicomiso Corredor del Quetzal I Fase	37,752,987.51	37,752,987.51	0.00
2	Fideicomiso Para la Adquisición de Medicamentos	7,243,415.34	2,748,821,401.77	-2,741,577,986.43
Sub Total		44,996,402.85	2,786,574,389.28	-2,741,577,986.43
Banco de los Trabajadores S.A.				
1	Fideicomiso Corredor del Quetzal II Fase	37,386,673.52	37,386,673.52	0.00
Sub Total		37,386,673.52	37,386,673.52	0.00
Banco Financiera Comercial De Honduras S.A. (FICOHSA)				
1	Fideicomiso Construcción Carretera El Obispo-empalme con Carretera a la Esperanza, rehabilitación San Miguelito-San Juan, bacheo San Juan Gracias-Santa Rosa de Copan y mantenimiento de la carretera la Esperanza hasta Santa Rosa de Copan.'	819,358,853.80	826,654,762.81	-7,295,909.01
2	Fondo para Reasentamientos de la Concesión de la Carretera CA-5 Norte.	75,499,289.65	75,499,289.65	0.00
3	Fideicomiso Ejecución de obras de Infraestructura y servicios Públicos en la Republica de Honduras	5,000,000.00	5,000,000.00	0.00
Sub Total		899,858,143.45	907,154,052.46	-7,295,909.01
Banco Atlántida				
1	Fideicomiso para la Construcción y Equipamiento de los Centros Penitenciarios	223,106,590.00	223,106,590.00	0.00



No.	Descripción	31/10/2025	31/10/2024	Variación
Sub Total		223,106,590.00	223,106,590.00	0.00
Banco LAFISE S.A.				
1	Fideicomiso Centro Cívico Gubernamental	2,333,278,838.58	4,097,068,841.40	-1,763,790,002.82
2	Fideicomiso de Administración para el proyecto del "Sistema Tecnológico y Logístico para la Administración de los Derechos de Propiedad en la Republica de Honduras (SITEC)	463,126,667.73	489,632,432.08	-26,505,764.35
Sub Total		2,796,405,506.31	4,586,701,273.48	-1,790,295,767.17
Banco De País S. A.				
1	Fideicomiso para la Conversión en el Sistema de Carburación de Taxis de uso de Combustible (Gasolina) a Gas Licuado de Petróleo	0.00	528,886.92	-528,886.92
Sub Total		0.00	528,886.92	-528,886.92
67	Totales	22,026,645,657.85	29,893,388,530.90	-7,866,742,873.05

El saldo contable no representa la disponibilidad financiera de los fideicomisos, los cuales están en proceso de depuración con base en el Decreto Ejecutivo PCM-009-2022, Decreto Legislativo No.66-2022 y en el Acuerdo Ejecutivo No.395-2022 que contiene el Reglamento para la Regulación de la Ejecución del Decreto Legislativo No-66-2022 Relativo a la Rescisión y Liquidación de los Contratos o Convenios de Fideicomisos.

Del total de L 22,026,645,657.85, se encuentra como devengado a pagar de años anteriores el monto de L 551,843,253.92 el cual está integrado por: L 410,833,333.67 saldo que la institución fideicomisaria deberá realizar la reversión de los documentos F01 que integran el saldo, como parte del proceso de liquidación de los fideicomisos y L 141,009,920.25 que está pendiente de pago al Fideicomiso Centro Cívico Gubernamental.

En los reportes de ejecución hay un valor de L937,310,030.70 que corresponde a documentos de Ejecución de Gastos (F-01) de Operación Contable de varios fideicomisos que quedaron pendientes de regularizar al 31 de diciembre de 2024, por parte de las instituciones fideicomitentes/fideicomisarias, los que deben ser regularizados como parte del proceso de liquidación de los Fideicomisos, con base a lo establecido en los Decretos Legislativo No. 66-2022, No. 157-2022, Decreto Ejecutivo PCM-009-2022, y Acuerdo Ejecutivo 395-2022 Reglamento para la regulación de la ejecución del Decreto Legislativo No.66-2022, que ordena la rescisión y liquidación de los contratos o convenios de fideicomisos.



Como parte del proceso de conciliación, las variaciones reflejadas en los saldos corresponden a reclasificaciones contables realizadas producto de la liquidación de los fideicomisos y/o devolución de fondos a la Cuenta Única de Tesorería (CUT).

NOTA 10

1151 Bienes Inventariables

El saldo que se refleja en la subcuenta 11512 Materiales y Suministros y la subcuenta 11513 Medicamentos corresponde a la existencia de los bienes de consumo que una entidad maneja para la distribución en el desarrollo de las actividades diarias de cada Institución de la Administración Central, se reconoce el gasto cuando las instituciones informan del consumo del periodo por objeto del gasto, se registra al costo y el método de valuación utilizado es costo promedio.

No.	Objeto de Gasto	Detalle	Saldo Final al 31/10/2024	Compras	Consumos	Saldo Final al 30/09/2025
1	23600	Mantenimiento de Sistemas Informáticos	0.00	490,558.13	0.00	490,558.13
2	25300	Servicio de Imprenta, Publicaciones y Reproducciones	0.00	15,180.00	15,180.00	0.00
3	29100	Ceremonial y Protocolo	15,467.50	0.00	0.00	15,467.50
4	31110	Alimento y Bebidas para Personas	8,354,984.92	11,521,501.52	17,269,480.19	2,607,006.25
5	31200	Alimento y Bebidas para Animales	12,574,416.85	13,164,232.31	9,212,862.79	16,525,786.37
6	31300	Productos Pecuarios	1,914,135.14	300,000.00	0.00	2,214,135.14
7	31410	Productos Agrícolas	2,395,659.07	221,722.50	77,450.09	2,539,931.48
8	31420	Productos Forestales.	2,232,182.75	724,226.60	68,081.66	2,888,327.69
9	31500	Madera Corcho y sus Manufacturas	5,169,199.79	3,416,887.51	1,302,235.54	7,283,851.76
10	32100	Hilados y Telas	109,594,630.10	30,958,001.90	56,081,803.41	84,470,828.59
11	32200	Confecciones Textiles	75,677,192.01	88,395,478.26	7,761,526.14	156,311,144.13
12	32310	Prendas de Vestir	409,489,788.09	193,974,191.84	82,518,332.62	520,945,647.31
13	32320	Materiales y Accesorios para Costura	425,176.59	131,708.00	229,911.84	326,972.75
14	32400	Calzados	48,524,399.16	32,551,532.53	17,187,396.38	63,888,535.31



No.	Objeto de Gasto	Detalle	Saldo Final al 31/10/2024	Compras	Consumos	Saldo Final al 30/09/2025
15	33100	Papel de Escritorio y Cartón	519,167,329.15	189,073,759.23	40,954,822.04	667,286,266.34
16	33300	Productos de Artes Graficas	177,036,047.88	76,155,958.09	28,282,331.55	224,909,674.42
17	33500	Libros, Revistas y Periódicos	4,972,189.54	266,290.30	747,664.51	4,490,815.33
18	33600	Textos de Enseñanza	20,162,504.27	11,924,781.38	0.00	32,087,285.65
19	33700	Especies Timbrados y Valores	75,608.92	151,995.16	124,846.16	102,757.92
20	34100	Cueros y Pielés	726,575.98	1,639,136.27	53,045.96	2,312,666.29
21	34300	Artículos de Caucho	8,485,538.39	2,852,662.96	1,400,001.21	9,938,200.14
22	34400	Llantas y Cámaras de Aire	138,593,818.52	55,400,365.00	18,447,411.28	175,546,772.24
23	35100	Productos Químicos	42,582,805.47	35,764,868.29	9,114,741.69	69,232,932.07
24	35210	Productos Farmacéuticos y Medicinales Varios	5,197,645,713.23	2,140,631,243.34	35,533,198.84	7,302,743,757.73
25	35220	Vacunas	4,307,386,179.05	-269,664.00	0.00	4,307,116,515.05
26	35230	Antirretrovirales	170,144,453.20	48,467,121.07	0.00	218,611,574.27
27	35240	Anticonceptivos	149,448,003.57	0.00	0.00	149,448,003.57
28	35251	Reactivos	711,228,143.29	354,081,057.86	25,687,283.36	1,039,621,917.79
29	35252	Reactivos VIH/SIDA	111,868,904.66	40,087,514.65	292,774.16	151,663,645.15
30	35260	Oxígeno Médico	465,577,133.97	59,199,477.47	6,667,164.32	518,109,447.12
31	35270	Vendaje para Fracturas y Otros	73,171,359.77	40,569,242.41	8,764,309.99	104,976,292.19
32	35300	Abono y Fertilizantes	1,762,590.64	1,976,425.00	888,474.85	2,850,540.79
33	35400	Insecticidas, Fumigantes y Otros	212,046,595.64	172,965,005.16	669,492.18	384,342,108.62
34	35500	Tintes y Pinturas	20,227,944.12	43,224,152.37	4,107,525.81	59,344,570.68
35	35610	Gasolina	1,307,463.63	27,913.50	27,913.50	1,307,463.63
36	35620	Diésel	39,046.58	1,014,413.68	1,030,598.68	22,861.58
37	35650	Aceites y Grasas Lubricantes	63,860,986.51	31,312,896.89	6,168,242.33	89,005,641.07
38	35700	Específicos Veterinarios y Productos Varios para Animales	66,626,165.66	4,167,880.75	1,618,387.93	69,175,658.48



No.	Objeto de Gasto	Detalle	Saldo Final al 31/10/2024	Compras	Consumos	Saldo Final al 30/09/2025
39	35800	Productos de Material Plástico	618,764,820.00	258,502,800.25	57,822,143.84	819,445,476.41
40	35910	Productos Explosivos y de Pirotecnia	766,621.34	924,206.00	294,800.00	1,396,027.34
41	35920	Productos Fotoquímicos	55,347,655.52	32,950,232.63	11,846,359.35	76,451,528.80
42	35930	Productos Químicos de Uso Personal	35,799,364.79	5,256,755.49	9,648,482.86	31,407,637.42
43	36100	Productos ferrosos	46,908,041.41	13,214,863.58	7,593,823.03	52,529,081.96
44	36400	Herramientas Menores	22,687,304.34	11,492,487.35	2,684,103.58	31,495,688.11
45	36930	Elementos de Ferretería	29,065,133.51	22,020,565.76	6,835,291.65	44,250,407.62
46	37100	Productos de Cemento, Asbesto y Yeso	14,710,847.04	39,270,877.33	12,006,122.44	41,975,601.93
47	37200	Productos de vidrio	4,425,579.64	2,611,958.11	1,389,618.03	5,647,919.72
48	37300	Productos con propiedades aislantes	1,026,002.91	262,181.68	14,743.40	1,273,441.19
49	37400	Productos Abrasivos	624,944.56	303,453.18	212,313.67	716,084.07
50	37500	Minerales Metalíferos	4,693,468.71	4,394,184.00	1,082,492.44	8,005,160.27
51	37800	Piedra, Arcilla y Arena	8,285,669.80	3,257,540.21	1,247,464.43	10,295,745.58
52	37900	Otros Productos Minerales No	66,444.59	0.00	0.00	66,444.59
53	38100	Material de Defensa y Seguridad	75,037,497.68	33,097,247.90	1,135,093.90	106,999,651.68
54	39100	Elementos de Limpieza y Aseo Personal	242,704,756.00	86,825,872.87	21,476,799.86	308,053,829.01
55	39200	Útiles de Escritorio, Oficina y Enseñanza	232,012,285.97	122,664,783.67	38,177,272.96	316,499,796.68
56	39300	Útiles y Materiales Eléctricos	69,625,628.53	52,458,991.54	7,292,422.56	114,792,197.51
57	39400	Utensilios de Cocina y Comedor	93,405,693.67	11,946,443.68	2,586,848.82	102,765,288.53
58	39510	Instrumental Médico Quirúrgico Menor	70,576,035.92	27,872,554.50	2,334,824.76	96,113,765.66



No.	Objeto de Gasto	Detalle	Saldo Final al 31/10/2024	Compras	Consumos	Saldo Final al 30/09/2025
59	39520	Instrumental y Material para Laboratorio	91,636,833.22	66,671,467.59	11,364,291.13	146,944,009.68
60	39530	Material Médico Quirúrgico Menor	728,494,820.23	184,174,412.19	21,444,141.62	891,225,090.80
61	39540	Otro Instrumental, Accesorios y Material Médico	769,511,029.80	411,671,442.77	31,589,700.45	1,149,592,772.12
62	39550	Instrumental Médico Odontológico	11,364,190.76	5,533,509.83	391,031.73	16,506,668.86
63	39560	Materiales y Suministros Odontológicos	28,640,816.34	14,063,958.24	916,339.25	41,788,435.33
64	39570	Materiales, Accesorios y Suministros para Rehabilitación	0.00	9,664,766.00	0.00	9,664,766.00
65	39600	Repuestos y Accesorios	933,241,238.84	451,848,202.25	310,547,124.40	1,074,542,316.69
66	39800	Útiles Deportivos, Recreativos y de Rescate	8,059,928.93	5,944,413.39	2,121,687.05	11,882,655.27
Total, de Materiales y Suministros			17,337,992,987.66	5,565,449,889.92	946,359,828.22	21,957,083,049.36

Las variaciones corresponden a:

Compras de bienes Inventariables:

- Registradas por las instituciones de la Administración Central mediante documentos del gasto y se resguardan en un almacén para su control.
- Compra de medicamentos registrada por la Secretaría de Salud.

Consumo de bienes Inventariables:

- Las instituciones de la Administración Central registran el consumo en la cuenta del gasto correspondiente, mediante asiento manual con base a las requisiciones realizadas durante el período.



NOTA 11

1153 Valores y Documentos

El saldo refleja el valor de existencia del inventario de las Libretas para Pasaportes, Tarjetas para Identificación de Marinos y los Timbres Consulares, que son administrados por el Banco Central de Honduras (BCH). El BCH traslada las libretas para pasaportes y los timbres consulares a la Secretaría de Relaciones Exteriores y Cooperación Internacional, quien a su vez los traslada a los consulados.

El Banco Central de Honduras traslada las tarjetas para identificación de Marinos a la Dirección General de la Marina Mercante para su venta. Se registran a valor para manejo de inventario en un rango de L. 1.00 a L. 2.00, y el método de valuación es Primeras Entradas Primeras Salidas (PEPS). Se reconoce la pérdida cuando se reciben devoluciones por anulaciones o deterioro, las cuales son incineradas y está integrada por las siguientes subcuentas:

Código	Descripción	31/10/2025	31/10/2024	Variación
11531	Especies Fiscales	2,590,941,104.60	2,590,941,104.60	0.00
11532	Libretas para Pasaporte	73,065,056.50	73,065,056.50	0.00
11533	Tarjetas para Identificación de Marinos	793,660.00	793,660.00	0.00
11534	Timbres y Blancos Consulares	151,940,147.15	151,940,147.15	0.00
Totales		2,816,739,968.25	2,816,739,968.25	0.00

NOTA 12

1171 Fondos por Reintegrar

El saldo refleja el monto total de la obligación que contraen las instituciones de la Administración Central por los préstamos otorgados, que la Secretaría de Finanzas les otorga mediante Decretos o Acuerdos Legales; para ser restituidos en un plazo de doce meses, con la disponibilidad de los recursos presupuestados y/o los desembolsos que recibirá de los organismos externos, montos que no han sido restituidos por las instituciones, a pesar de haber vencido su plazo.

Descripción	Fecha del Contrato	31/10/2025	31/10/2024	Variación
Instituto Nacional Penitenciario	22/05/2017	170,000,000.00	170,000,000.00	0.00
Totales		170,000,000.00	170,000,000.00	0.00



El saldo de esta cuenta debe ser consistente con el saldo de la cuenta de pasivo 21511 Fondos por Reintegrar, la diferencia reflejada entre las dos cuentas se debe a que en la cuenta 11711 Fondos por Reintegrar Administración Central, por el activo:

- Se aprobó el préstamo por L. 170,000,000.00 al Instituto Nacional Penitenciario mediante Acuerdo Ejecutivo No 254-2017 del 22 de mayo de 2017 con fondos del Tesoro Nacional, el cual se cancelará con los fondos provenientes del Fideicomiso de Inversiones y Asignaciones (FINA); otorgado mediante Transferencia Bancaria (TRB).
- El préstamo por L. 15,000,000.00 de la Secretaría de Agricultura y Ganadería (SAG), no está registrado en esta cuenta por corresponder a un préstamo otorgado con fondos del patrimonio del Fideicomiso Administración e Inversión para el Programa Nacional para la Reactivación del Sector Agroalimentario de Honduras (FIRSA); los que se transfirieron a la Secretaría directamente de la cuenta bancaria del fideicomiso.

NOTA 13

1211 Títulos y Valores a Largo Plazo

El saldo representa la adquisición de títulos y valores representativos de deudas a largo plazo y aportes de capital directo o mediante adquisición de acciones u otros valores representativos de capital a empresas estatales, mixtas o privadas, así como a organismos internacionales y otros del sector externo. Es un activo mantenido hasta su vencimiento registrado a costo histórico o amortizado. La cuenta está Integrada por las siguientes subcuentas:

Código	Descripción	31/10/2025	31/10/2024	Variación
12111	Inversión en Bonos	215,123,938.84	6,094,321,264.10	-5,879,197,325.26
12112	Inversión en Acciones	3,508,586,077.40	2,013,415,763.24	1,495,170,314.16
Totales		3,723,710,016.24	8,107,737,027.34	-4,384,027,011.10

Las variaciones en la cuenta se deben a:

Aumento:

- En la subcuenta 12112 por el registro de transferencia de recursos en cumplimiento con el convenio de suscripción de acciones de capital ordinario entre la Corporación Andina de Fomento y la República de Honduras para la incorporación de esta como país miembro.



Disminución:

- En la subcuenta 12111 por el vencimiento del Bono Cupón Cero emitido por un valor nominal de \$251,982,000.00 y que en cumplimiento con el Convenio Marco de Negociación de Deuda y al Contrato de Préstamo No. 1493 firmado entre la Secretaría de Finanzas y el Banco Centroamericano de Integración Económica, el Citibank transfirió los fondos al banco para cancelar el Servicio de la Deuda del Préstamo No. 1493.

12111 Inversión en Bonos

El saldo está integrado por el Título Valor Gubernamental con fecha de emisión 20 de diciembre 2019, a un plazo de 2,739 días, y fecha de vencimiento 20 de julio 2027; este bono fue comprado por el Fideicomiso para la Administración del Fondo de Protección y Seguridad Poblacional y endosado a la Secretaría de Finanzas debido a la derogación de los artículos 30 y 31 del Decreto Legislativo No.105-2011 que creó el Fondo de Protección y Seguridad Poblacional.

En la gestión 2025 se redimió el Bono Cupón Cero que se adquirió en el año 2000 como garantía del Convenio Marco de Negociación entre la República de Honduras y el Banco Centroamericano de Integración Económica. El saldo que se refleja en los Estados Financieros de la Administración Central se encuentra en proceso de revisión ya que existen discrepancias entre los registros contables y los documentos de respaldo, lo que requiere una conciliación adicional antes de su cierre definitivo.

Descripción	31/10/2025	31/10/2024	Variación
Bono Cupón Cero	15,457,938.84	5,894,655,264.10	-5,879,197,325.26
Título Valor Gubernamental, Bono VGE-ENEE	199,666,000.00	199,666,000.00	0.00
Totales	215,123,938.84	6,094,321,264.10	-5,879,197,325.26

12112 Inversión en Acciones

El saldo representa la Inversión en Acciones en la Corporación Andina de Fomento (CAF) corresponde al convenio de suscripción de capital ordinario entre la Corporación Andina de Fomento y la República de Honduras, e incorporación como país miembro, con base al Decreto Legislativo No.38-2023, publicado en el Diario Oficial la Gaceta No.36,290 de fecha 25 de julio 2023; asimismo, cupones de la Compañía Azucarera de Honduras, con vencimiento mayor a doce meses, por los que percibimos intereses sobre estos títulos e inversión anual de capital correspondiente a la implementación del VIII incremento de capital del Banco Centroamericano de Integración Económica.



Descripción	31/10/2025	31/10/2024	Variación
Acciones de capital ordinario para la incorporación de la Republica de Honduras a la Corporación Andina de Fomento (CAF)	3,347,620,119.86	2,013,327,563.24	1,334,292,556.62
Inversiones Compañía Azucarera de Honduras	88,200.00	88,200.00	0.00
Banco Centroamericano de Integración Económica (BCIE)	160,877,757.54	0.00	160,877,757.54
Totales	3,508,586,077.40	2,013,415,763.24	1,495,170,314.16

NOTA 14

1212 Patrimonio Neto de Instituciones Descentralizadas y Empresas Públicas

El saldo refleja un valor de L147,068,831,562.15 que corresponde al Patrimonio de las Instituciones Descentralizadas y Empresas Públicas, el cual es incorporado como parte del activo en la Administración Central, en cumplimiento al artículo 100, numeral 2 de Ley Orgánica del Presupuesto (LOP), al elaborar un proyecto de reforma a la LOP se debe considerar la eliminación del saldo de esta cuenta, por no formar parte de los activos del ente contable Administración Central, ya que corresponde a otros entes contables.

Código	Descripción	31/10/2025	31/10/2024	Variación
12121	Patrimonio Neto de Instituciones Descentralizadas y Empresas Públicas	147,068,831,562.15	128,387,276,503.17	18,681,555,058.98
Total		147,068,831,562.15	128,387,276,503.17	18,681,555,058.98

La variación de la cuenta se debe al registro del Patrimonio Neto de las Instituciones Descentralizadas y Empresas Públicas con base en los Estados Financieros al 31 de diciembre de 2024, remitidos a la Contaduría General de la República de acuerdo con las Normas para el Cierre del ejercicio fiscal 2024.

NOTA 15

1214 Préstamos al Sector Privado de Largo Plazo

El saldo refleja el monto total de los derechos de cobro en favor del ente, por los préstamos concedidos a Instituciones del Sector Privado, a través de Empresas Públicas liquidadas y sus recuperaciones según actas de liquidación ahora pertenecen a la Secretaría de Finanzas y otras Instituciones Privadas, con plazo de restitución posterior a los doce meses de su otorgamiento.

Beneficiario	31/10/2025	31/10/2024	Variación
María Adelina Mejía	10.00	10.00	0.00
Gerardo Fiallos	45,650.00	45,650.00	0.00



Beneficiario	31/10/2025	31/10/2024	Variación
Granja Ávila	59,688.45	59,688.45	0.00
Industrias Novatec	207,200.00	207,200.00	0.00
Textiles de Honduras S.A.	64,937,106.57	64,937,106.57	0.00
Corporación Hábitat	2,026,666.67	2,026,666.67	0.00
Nohemy Sikaffy	147,860.00	147,860.00	0.00
Internacional Financiera	69,189,348.71	69,189,348.71	0.00
Sociedad de Ahorro y Crédito	4,623,562.11	4,623,562.11	0.00
Inversiones Financieras	7,973,080.64	7,973,080.64	0.00
Financiera de Cooperativas Agropecuarias	11,000,000.00	11,000,000.00	0.00
Financiera de Recursos Económicos	10,613,268.75	10,613,268.75	0.00
Soluciones Financieras S.A.	80,213,825.98	80,213,825.98	0.00
Banco Hondureño de Crédito y Servicio, S.A.	550,162,141.52	550,162,141.52	0.00
Banco Capital	334,664,128.54	334,664,128.54	0.00
Banco Corporativo	933,890,153.74	933,890,153.74	0.00
Fondo Ganadero De Honduras, S.A.	14,626,396.97	15,351,216.81	-724,819.84
Banco Nacional de Desarrollo Agrícola	533,568,997.19	391,928,997.19	141,640,000.00
Cooperativa Mixta Lempira Sur Limitada	30,000,000.00	20,000,000.00	10,000,000.00
Totales	2,647,949,085.84	2,497,033,905.68	150,915,180.16

Las variaciones corresponden a:

Aumentos:

- En el Banco Nacional de Desarrollo Agrícola por transferencia para utilizarse en el proyecto creación y fortalecimiento de cajas de ahorro y crédito con base al convenio de cooperación interinstitucional suscrito entre la institución Servicio Nacional de Emprendimiento y de Pequeños Negocios y el banco.
- En la Cooperativa Mixta Lempira Sur Limitada por la transferencia de fondos para ejecutar el proyecto la Inclusión Financiera a MIPYMES y Empresas del Sector Social de la economía del Occidente de Honduras, de acuerdo con el convenio entre el Servicio Nacional de Emprendimiento y de Pequeños Negocios (SENPRENDE) y la Cooperativa Mixta Lempira Sur Limitada (COMLESUL).

Disminución:

- Por la amortización de préstamo del Fondo Ganadero.

NOTA 16

1215 Préstamos a Instituciones del Sector Público de Largo Plazo

El saldo refleja el monto de los derechos de cobro a favor de la Administración Central, por los Préstamos otorgados a las Instituciones Descentralizadas, Empresas Públicas y Gobiernos



Locales, los que se restituirán en un plazo posterior a los doce meses de su suscripción, y se aprobaron mediante Acuerdo Ejecutivo y Contrato o Convenio de Préstamo, el que establece las condiciones financieras a las que estarán sujetas las entidades. Es un Instrumento Financiero registrado a costo amortizado, con transacciones de partes relacionadas, a la fecha aún no se han recuperado y está integrado por las subcuentas:

Código	Descripción	31/10/2025	31/10/2024	Variación
12155	Préstamos a Empresas Públicas Financieras de Largo Plazo	581,474,996.24	2,180,812,931.03	-1,599,337,934.79
	Banco Hondureño para la Producción y la Vivienda	30,199,714.26	1,629,537,649.05	1,599,337,934.79
	Banco Nacional de Desarrollo Agrícola	551,275,281.98	551,275,281.98	0.00
12156	Préstamos a Empresas Públicas no Financieras de Largo Plazo	43,435,631,959.58	40,030,849,512.01	3,404,782,447.57
	Empresa Nacional de Energía Eléctrica	43,435,631,959.58	40,030,849,512.01	3,404,782,447.57
12158	Préstamos a Gobiernos Locales de Largo Plazo	0.00	1,056,716,812.15	-1,056,716,812.15
	Municipalidad de la Ceiba Atlántida	0.00	4,646,303.27	-4,646,303.27
	Alcaldía Municipal de Santa Rosa de Copan	0.00	6,087,413.30	-6,087,413.30
	Alcaldía Municipal de San Pedro Sula Cortes	0.00	664,979,827.19	-664,979,827.19
	Municipalidad de Choloma	0.00	15,594,631.12	-15,594,631.12
	Alcaldía Municipal de Potrerillos, Cortes	0.00	41850.00	-41,850.00
	Municipalidad de Puerto Cortes	0.00	6,356,394.68	-6,356,394.68
	Municipalidad de Villanueva	0.00	6,695,430.69	-6,695,430.69
	Municipalidad de Choluteca	0.00	3,079,492.87	-3,079,492.87
	Alcaldía Municipal del Distrito Central	0.00	336,105,017.49	-336,105,017.49
	Alcaldía Municipal de Catacamas	0.00	1,544,998.72	-1,544,998.72
	Municipalidad de San Lorenzo	0.00	6,790,776.68	-6,790,776.68



Código	Descripción	31/10/2025	31/10/2024	Variación
	Alcaldía Municipal de Olanchito	0.00	899,242.29	-899,242.29
	Alcaldías Varias	0.00	3,895,433.85	-3,895,433.85
Totales		44,017,106,955.82	43,268,379,255.19	748,727,700.63

Las variaciones se deben a:

Aumento:

- En la cuenta 12156 Préstamos a Empresas Públicas no Financieras de Largo Plazo corresponde a la fluctuación de la tasa de cambio del lempira frente al dólar, registrado mediante asientos manuales; asimismo, registro de desembolsos de los préstamos de la Asociación Internacional del Fomento (IDA), del Banco Interamericano de Desarrollo (BID) y La Agencia de Cooperación Internacional del Japón (JICA).

Disminuciones:

- En la cuenta 12155 Préstamos a Empresas Públicas Financieras de Largo Plazo, corresponde a:
 - Préstamo a BANHPROVI, amortización préstamo de Taiwán No. 6020125005 y registro de fluctuación en la tasa de cambio del lempira frente al dólar, de los prestamos otorgado con fondos del BCIE 2248/BL-HO-2020 y del BID 5082/BL-HO 2021 y a los abonos realizados por la institución.
 - Reversión parcial de asiento contable No.861296 libro diario No.865233 de la gestión 2023, en vista que el Banco Centroamericano de Integración Económica (BCIE) admitió la des obligación de los valores no comprometidos del préstamo No. 2248 tramo a, suscrito entre el BCIE y la República de Honduras.
 - Al cierre 2024 se registró la reclasificación del préstamo suscrito mediante contrato de préstamo BID- No. 5082/BL/HO, con base al convenio de transferencia de recursos financieros entre la Secretaría de Finanzas y BANHPROVI.
 - Registro de reclasificación del saldo del Préstamo suscrito mediante contrato de préstamo BCIE No. 2248 Tramo A, con base al convenio de transferencia de recursos financieros entre la Secretaría de Finanzas y BANHPROVI.
- En la subcuenta 12158 Préstamos a Gobiernos Locales de Largo Plazo, corresponde a reclasificación del saldo con base a lo establecido en el artículo 353 del Decreto Legislativo No. 004-2025 contentivo de las Disposiciones Generales del Presupuesto para el Ejercicio Fiscal 2025 y artículo No. 74 de su Reglamento.



NOTA 17

1218 Inversiones Financieras por Contratos de Administración de Fondos

Registra los saldos derivados de los Contratos de Administración de Fondos, orientados a gestionar la recuperación de las obligaciones pendientes provenientes de los Fideicomisos Liquidados.

Estos Contratos de Administración de Fondos, tienen por objetivo cumplir con compromisos fiscales y obligaciones adquiridas con las Instituciones Financieras Intermediarias (IFI) y sus respectivos beneficiarios; dar seguimiento a las cuentas por cobrar de la cartera de créditos hasta su cancelación y transferir a la Cuenta Única del Tesoro (CUT) de la Secretaría de Finanzas, la disponibilidad neta después de cubrir todas las obligaciones adquiridas.

No.	Descripción	31/10/2025	31/10/2024	Variación
1	Contrato de Administración de Cartera Programa Nacional para la Reactivación del Sector Agroalimentario de Honduras (FIRSA)	409,411,924.00	0.00	409,411,924.00
2	Contrato de Administración de Cartera para financiar al programa de Vivienda Ciudadana y Crédito Solidario (PROVICCSOL)	465,792,918.11	0.00	465,792,918.11
3	Contrato de administración de cartera convenio para la administración de línea de crédito para bananeros independientes y otros (FONBAIN)	60,785,231.91	0.00	60,785,231.91
4	Contrato de Administración de la cartera de garantías del Fondo de Garantía del Plan de Alivio Solidario del Transporte Publico Terrestre de Honduras	52,867,241.15	0.00	52,867,241.15
5	Contrato de Administración de cartera del Fondo de Garantía Proyecto COMRURAL II	846,042.98	0.00	846,042.98
Total		989,703,358.15	0.00	989,703,358.15

Las variaciones en la cuenta se deben a la reclasificación del saldo de los fideicomisos liquidados con base a lo establecido en los Decretos Legislativo No. 66-2022, Decreto Ejecutivo PCM-009-2022, y Acuerdo Ejecutivo 395-2022 Reglamento para la regulación de la ejecución del Decreto Legislativo No.66-2022, que ordena la rescisión y liquidación de los contratos o convenios de fideicomisos; los cuales pasaron a ser Contratos de Administración de Cartera.

NOTA 18

1221 Fondos de Conversión de Deuda

El saldo refleja los pagos del Préstamo ICO-1103900-2 derivado del alivio de Programa de Conversión de Deuda de Honduras frente a España, aprobado por el Congreso Nacional en



Decreto No 159-2009, trasladando los fondos al Banco Centroamericano de Integración Económica como administrador para utilizarse en la ejecución de proyectos.

Descripción	31/10/2025	31/10/2024	Variación
Deuda Pública	66,182,128.37	66,182,128.37	0.00
Totales	66,182,128.37	66,182,128.37	0.00

NOTA 19

1231 Tierras y Terrenos

Terrenos urbanos, predios baldíos y solares con o sin mejoras para uso para la construcción de bienes de dominio público y Privado, como para su aplicación en el área rural o para distribución a productores agrícolas. Incluye las expropiaciones de tierras y los gastos de derechos de servidumbre.

Código	Descripción	Activos 31/10/2024	Inversión en Activos Nuevos	Baja o venta de Activos	Donaciones de Activos Recibidas	Reclasificaciones		Activos 31/10/2025
						Debe	Haber	
12311	Tierras y Terrenos	2,843,175,766.41	203,326,739.34	0.00	0.00	0.00	0.00	3,046,502,505.75
Totales		2,843,175,766.41	203,326,739.34	0.00	0.00	0.00	0.00	3,046,502,505.75

Las variaciones se deben a:

Inversión en Activos Nuevos:

- La Dirección General de la Marina Mercante, registró el pago de compra de terreno ubicado en la colonia Loma Linda Norte que consta de un área de 6,705.24 M2.
- La Secretaría de Desarrollo Comunitario, Agua y Saneamiento, realiza el pago de la estimación No.5 y No.6 por ampliación del puente Arauco.
- La Secretaría de Desarrollo Comunitario, Agua y Saneamiento, realiza el pago de la reparación de Pabellones de Artesanos en Valle de ángeles.
- La Secretaría de Educación, realiza el pago por construcción en bienes de dominio público, en el Centro de Cultura Popular en el departamento del Paraíso, adjudicado mediante Licitación No. LPN-001-SE-DGME-DGA-OBRS-2024.
- Secretaría de Infraestructura y Transporte, pago del 20%, pavimentación de carretera con cuatro carriles del tramo la Cañada hasta el Tizatillo, para el libramiento del anillo periférico de Tegucigalpa.



NOTA 20

1232 Edificios

Edificios e instalaciones en general, incluido el terreno en que se asienta y todas las instalaciones unidas permanentemente y que forman parte de este, las cuales no pueden instalarse o removerse sin romper las paredes, techos o pisos de la edificación.

Código	Descripción	Activos al 31/10/2024	Inversión en Activos Nuevos	Baja o venta de Activos	Donaciones de Activos Recibidas	Reclasificaciones		Activos al 31/10/2025
						Debe	Haber	
12321	Edificios no Viviendas	2,072,493,507.64	57,937,695.57	0.00	0.00	114,466,794.67	48,122,376.75	2,196,775,621.13
Totales		2,072,493,507.64	57,937,695.57	0.00	0.00	114,466,794.67	48,122,376.75	2,196,775,621.13

Las variaciones se deben a:

Inversión en Activos Nuevos:

- Instituto Nacional de Conservación y Desarrollo Forestal, regularización de gasto en el Marco del Proyecto Fortalecimiento del Sistema Nacional de Áreas Protegidas de Honduras SINAPH-LIFEWEB.

Reclasificaciones:

- Dirección Nacional de Bienes del Estado, capitalización del proyecto Reconstrucción y Remodelación de la sala de capacitaciones, muro perimetral, bodega interna, caseta de seguridad e instalaciones hidrosanitarias, según proceso de Licitación Privada LPRN-DNBE-003-2023.
- Dirección General de la Marina Mercante, capitalización del proyecto construcción suministro y acondicionamiento de simulador de lucha contra incendios ubicado en la Escuela Marítima de Omoa.
- Secretaría de Defensa Nacional, capitalización del proyecto del Séptimo Batallón de la Policía Militar del Orden Público en Tegucigalpa, Francisco Morazán, según acta de recepción final del 28 de marzo del año 2019.
- Capitalización del proyecto del Noveno Batallón de la Policía Militar del Orden Público en San Pedro Sula Cortes, según acta de recepción final del 30 de diciembre del año 2021.
- Capitalización del Proyecto de Construcción del Edificio Anexo al Edificio Pedagógico de la Universidad de Defensa Nacional (UDH), en Tegucigalpa, Francisco Morazán.
- Capitalización del proyecto de construcción obras complementarias para el buen funcionamiento del laboratorio de la enfermería del edificio anexo al edificio Pedagógico de la Universidad de Defensa Nacional (UDH), en Tegucigalpa, Francisco Morazán.



- Capitalización de proyecto Acondicionamiento de Centro de Almacenamiento Documental y de Registro de la UDH, en Tegucigalpa, Francisco Morazán.
- Capitalización de proyecto Readecuación de Espacios de Atención Académica y Administrativa de la UDH, Tegucigalpa Francisco Morazán.
- Capitalización del proyecto de Mejora al Acceso Principal de Ingreso a las Instalaciones del complejo de la UDH, Tegucigalpa Francisco Morazán.
- Capitalización de proyecto de Construcción de Hangar para la Flota Vehicular del Comando de Apoyo al Manejo del Ecosistema y Ambiente C-9, ubicado en el Ocotal, Municipio del Distrito Central, Francisco Morazán.
- Capitalización de proyecto Tramo de Muro Perimetral del Comando de la 105 Brigada de Infantería ubicado en la ciudad de San Pedro Sula, departamento de Cortes.
- Capitalización de proyecto de construcción salón Sociocultural del Cuartel General del Ejército, ubicado en las Tapias, Francisco Morazán.
- Capitalización de proyecto de construcción Dos Aulas para la Especialidad de Artillería e Ingeniería para los Cadetes de 4to año, Academia Militar de Honduras General Francisco Morazán.
- Capitalización del proyecto de construcción Barraca del Primer Regimiento de Caballería Blindada, en la ciudad de Choluteca.
- Capitalización del proyecto de construcción Comandancia de la Escuela de Suboficiales del Ejército, ubicado en la aldea las Posas, Francisco Morazán.
- Capitalización de proyecto de construcción Modulo de Emergencia, Diagnostico, Quirófano y UCI, del Hospital Militar, ubicado en el Ocotal Francisco Morazán.
- Capitalización del proyecto de construcción Ampliación y Equipamiento del Módulo de Hospitalización del Hospital Militar Regional Norte, ubicado en San Pedro Sula.
- Capitalización de proyecto de construcción del Área Legal y oficina de afiliación del Hospital Militar, ubicado en el Ocotal Francisco Morazán.
- Capitalización de proyecto de Mejora Ampliación de la Consulta Externa del Hospital Militar Regional Norte, ubicado en San Pedro Sula.
- Capitalización de proyecto de construcción edificio de Resonancia Magnética y Farmacia Hospitalaria del Hospital Militar, ubicado en el Ocotal Francisco Morazán.
- Capitalización de proyecto de construcción Barracas para Tropa del Comando de Apoyo al Manejo de Ecosistemas y Ambiente C9, ubicado en el Ocotal Francisco Morazán.
- Dirección de la Marina Mercante, capitalización del proyecto de Construcción, Suministro y Acondicionamiento de Simulador de Lucha contra Incendio, ubicado en la Escuela Marítima de Omoa dependiente de la Dirección de Marina Mercante.
- Capitalización del proyecto de construcción de la barraca para la Compañía de Seguridad Interna y Dormitorios de Oficiales de la Industria Militar de las Fuerzas Armadas, en la aldea Las Tapias, Francisco Morazán.
- Capitalización del proyecto de construcción Clínica de la Industria Militar de las Fuerzas Armadas, en la aldea Las Tapias Francisco Morazán.



- Capitalización del proyecto de construcción taller de mantenimiento Industrial, de la Industria Militar de las Fuerzas Armadas, en aldea Las tapias Francisco Morazán.
- Capitalización del proyecto de construcción Nave de Producción Misceláneos de la Industria Militar de las Fuerzas Armadas en la aldea Las Tapias, Francisco Morazán.
- Capitalización de Mejoramiento a la Infraestructura y Remodelación del Edificio Regional Tributario del SAR, en San Pedro Sula, etapa 1 que se realizó según contrato CPAT-BID-2032-CO-039-2016.
- Capitalización de obras complementarias del edificio regional Tributario del SAR, en San Pedro Sula, que se realizó según Contrato SAR-BID-CO-011-2018.
- Capitalización de proyecto de acondicionamiento, implementación e integración del Centro de Datos para el SAR, en la ciudad de Tegucigalpa, edificio Gabriel A. Mejía, que se realizó según contrato CPAT-BID-2032-CO-026-20216.
- Secretaria de Defensa Nacional, Capitalización del proyecto de Remodelación de un Área para Gimnasio, para el Equipo de Fuerzas Comando de las FFAA UE11, bajo la modalidad de contratación obra menor.

NOTA 21

1233 Viviendas para el Personal

El saldo refleja la existencia de Viviendas para el personal, propiedad del Estado de Honduras, corresponde a casas prefabricadas para el personal asignado a la base naval de caratasca en la Mosquita.

Código	Descripción	Activos al 31/10/2024	Inversión en Activos Nuevos	Baja o venta de Activos	Donaciones de Activos Recibidas	Reclasificaciones		Activos al 31/10/2025
						Debe	Haber	
12331	Viviendas para Personal	10,914,189.04	0.00	0.00	0.00	0.00	0.00	10,914,189.04
Totales		10,914,189.04	0.00	0.00	0.00	0.00	0.00	10,914,189.04

NOTA 22

1235 Instalaciones

El saldo representa el monto de las Instalaciones durables, adquiridas o incorporadas como estructura específica u otros bienes adheridos al terreno, para utilizarse en las operaciones habituales de la Institución.



Código	Descripción	Activos al 31/10/2024	Inversión en Activos Nuevos	Baja o venta de Activos	Donaciones de Activos Recibidas	Reclasificaciones		Activos al 31/10/2025
						Debe	Haber	
12351	Instalaciones	492,565,974.58	168,782,245.00	0.00	0.00	0.00	0.00	661,348,219.58
Totales		492,565,974.58	168,782,245.00	0.00	0.00	0.00	0.00	661,348,219.58

Las variaciones se deben a:

Inversión en Activos Nuevos:

- Traslado de fondos para fortalecer el Programa Nacional de Producción de Semilla (PRONASEM), mediante la construcción de una planta de acondicionamiento, modernización de estaciones experimentales y mejoras de capacidades técnicas, con el objeto de incrementar la producción y la calidad de la semilla como apoyo a la seguridad alimentaria.

NOTA 23

1236 Muelles

El saldo representa el monto de la construcción de Muelle según Contrato CCO-ZOLITUR-01/2019, en la comunidad de Santa Elena, Municipio de Santos Guardiola, departamento de Islas de la Bahía ejecutado por ZOLITUR, con los recursos financieros provenientes de la tarifa e impuestos contenidos en el artículo 25 de la Ley de la Zona Libre Turística de Islas de la Bahía.

Código	Descripción	Activos al 31/10/2024	Inversión en Activos Nuevos	Baja o venta de Activos	Donaciones de Activos Recibidas	Reclasificaciones		Activos al 31/10/2025
						Debe	Haber	
12361	Muelles	0.00	6,228,719.78	0.00	0.00	0.00	0.00	6,228,719.78
Totales		0.00	6,228,719.78	0.00	0.00	0.00	0.00	6,228,719.78

Las variaciones se deben a:

Inversión en Activos Nuevos:

- Comisión Administradora Zona Libre Turística Islas de la Bahía, registro de capitalización del proyecto de construcción de muelle en la comunidad de Santa Elena, municipio de Santos Guardiola, Islas de La Bahía.



NOTA 24

1238 Viviendas Populares

Viviendas económicas destinadas a programas de viviendas populares para transferirse a población en riesgo social.

Código	Descripción	Activos al 31/10/2024	Inversión en Activos Nuevos	Baja o venta de Activos	Donaciones de Activos Recibidas	Reclasificaciones		Activos al 31/10/2025
						Debe	Haber	
12381	Viviendas Populares	23,733,289.12	0.00	0.00	0.00	0.00	0.00	23,733,289.12
Totales		23,733,289.12	0.00	0.00	0.00	0.00	0.00	23,733,289.12

NOTA 25

1241 Equipo de Oficina

El saldo refleja el valor del equipo de oficina adquirido por las instituciones de la Administración Central para realizar las tareas administrativas.

Código	Descripción	Activos al 31/10/2024	Inversión en Activos Nuevos	Baja o venta de Activos	Donaciones de Activos Recibidas	Reclasificaciones		Activos al 31/10/2025
						Debe	Haber	
12411	Equipo de Oficina	2,250,119,019.22	165,252,701.57	11,067,435.05	0.00	2,102,144.84	5,028,817.83	2,401,377,612.75
Totales		2,250,119,019.22	165,252,701.57	11,067,435.05	0.00	2,102,144.84	5,028,817.83	2,401,377,612.75

Las variaciones corresponden a:

Inversión en activos nuevos:

- Secretaría de Finanzas registró compra de aires acondicionados, estantes, relojes marcadores, sillas ejecutivas, entre otros equipos varios de oficina.
- La Dirección Nacional de Bienes del Estado registró adquisición e instalación de aires acondicionados para el edificio principal y compra de gaveteros y superficies de trabajo para el uso del departamento de avalúos, subastas e inspección.
- La Dirección de la Marina Mercante, compra de equipo de oficina varios, sillas ejecutivas y semi ejecutivas, así como compra de aires acondicionados para distintas unidades de las instituciones, además lockers, ventiladores, laminadora para distintas unidades.
- La Secretaría de Trabajo adquisición de archivos metálicos, carritos auxiliares, escritorios de melamina, armarios de persianas de estructuras metálicas entre otros.
- La Secretaría de Agricultura y Ganadería compra de aire acondicionado, sillas ejecutivas, aspiradora, compresor para reparación de aires acondicionados, fotocopiadora multifuncional, pizarra, entre otros muebles varios de oficina.



- La Secretaría de Recursos Naturales y Ambiente, adquisición de fotocopiadora, aires acondicionados, escáner y equipo vario de oficina.
- La Comisión Reguladora de Energía Eléctrica, adquisición de sillas de espera, pizarra de vidrio, muebles para equipo de audiovisión, podio acrílico, reloj biométrico, trituradora de papel, archivos y armarios metálicos entre otros muebles varios de oficina.
- El Registro Nacional de las Personas, compra de máquina destructora de papel.
- La Dirección Nacional de Parques y Recreación adquisición de sillas semi ejecutivas, escritorios, mesas y sillas plegables.
- La Dirección Nacional del Programa Ciudad Mujer, adquisición de mueble de exhibición, aire acondicionado y demás equipo vario de oficina necesarios para el funcionamiento del programa y sus centros de servicios.
- La Secretaría de Derechos Humanos adquisición de estantes, armarios, sillas ejecutivas, necesarios para el buen funcionamiento institucional.
- La Secretaría de Energía, adquisición de reloj de reconocimiento facial, pedestal para equipo de cómputo, enfriador de aire, archivo de persiana y equipo vario de oficina.
- El Instituto Nacional de Migración, adquisición de equipo de oficina y muebles de oficina para el uso de varias unidades de la institución.
- El Agencia de Regulación Sanitaria, adquisición de sillas semi ejecutivas, estaciones de trabajo, armarios y archivos metálicos para el equipamiento de varias unidades de la institución.
- El Servicio de Administración de Rentas, adquisición de sillas giratorias, aire de precisión, relojes fechadores, archivos y demás equipo vario de oficina.
- La Secretaría de Defensa, equipamiento para el proyecto denominado Construcción y Equipamiento del Edificio de Ciencia y Tecnología de la Universidad de Defensa de Honduras (UDH).
- La Secretaría de Justicia, Gobernación y Descentralización, registró adquisición de un pódium de acrílico mediano de 6 mm de grosor, con sticker del logo de la secretaría en frente, adquisición de fotocopiadora.
- La Secretaría de Salud registró adquisición de muebles varios de oficina, compra de insumos y materiales para el mecanismo de quejas, reclamos y sugerencias para la implementación del plan de Participación de Partes Interesadas (PPPI).
- La Secretaría de Transparencia y Lucra conta la Corrupción recibió transferencia de bienes de la suprimida Institución Escuela de Alta Gerencia Pública según resolución emitida por la Dirección Nacional de Bienes del Estado.

Baja o venta de activos:

Se realizaron registros de descargos según resoluciones emitidas por la Dirección Nacional de Bienes del Estado por las siguientes instituciones:

- Comisión Administradora Zona Libre Turística Islas de la Bahía.
- Instituto de Acceso a la Información Pública.



- Instituto Hondureño de Geología y Minas.
- Servicio de Administración de Rentas.
- Secretaría de Educación.
- Secretaría de Salud.
- Secretaría de Seguridad
- Dirección de Asuntos Disciplinarios Policiales.
- Secretaría de Defensa.

Reclasificaciones:

Se registro reclasificación por afectación errónea en las cuentas contables a nivel de auxiliares de las siguientes Instituciones:

- Dirección Nacional de Bienes del Estado.
- Dirección General de la Marina Mercante.
- Secretaría de Agricultura y Ganadería.
- Secretaría de Recursos Naturales y Ambiente.
- Servicio de Administración de Rentas.
- Servicio Nacional de Emprendimiento y de Pequeños Negocios.
- Administración Aduanera de Honduras.
- Secretaría para el Desarrollo y Seguimiento de Proyectos y Acuerdos.

NOTA 26

1242 Equipos Médicos y Sanitarios

El saldo refleja el valor del equipo médico y sanitario adquirido por las instituciones de la Administración Central.

Código	Descripción	Activos al 31/10/2024	Inversión en Activos nuevos	Baja o venta de Activos	Donaciones de Activos recibidos	Reclasificaciones		Activos al 31/10/2025
						Debe	Haber	
12421	Equipos Médicos y Sanitarios	6,157,963,094.34	328,263,047.43	463,751.85	452,829.62	33,571,526.43	56,778.50	6,519,729,967.47
Totales		6,157,963,094.34	328,263,047.43	463,751.85	452,829.62	33,571,526.43	56,778.50	6,519,729,967.47

Las variaciones corresponden a:

Inversión en Activos nuevos:

- Administración Aduanera de Honduras se registró la compra de insumos de clínica de lactancia.
- Instituto Hondureño de Geología y Minas, compra de equipo médico.



- Secretaría de Recursos Naturales y Ambiente, adquiere equipo de electrocardiografía y un turbidímetro para uso de la clínica médica.
- Registro Nacional de las Personas, compra de sillas de ruedas.
- Instituto de la Propiedad, compra de equipo médico para clínica de Tegucigalpa.
- Comisión Nacional de Deportes, Educación Física y Recreación, compra de equipo médico para la atención de pacientes dentro de las instalaciones de CONDEPOR.
- Cuerpo de Bomberos, adquisición de dos sillones para la clínica odontológica y equipo médico para la clínica de la estación central.
- Secretaría de la Presidencia, compra de siete esterilizadores para el Sistema Nacional de Emergencias 911.
- Secretaría de Infraestructura y Transporte adquisición de equipo y suministro médico para el funcionamiento de la clínica institucional.
- Secretaría de Seguridad, ha registrado compra de equipo médico vario.
- Instituto Nacional Penitenciario, compra de equipo médico que se utilizará en los diferentes centros penales del país.
- Secretaría de Salud, adquisición de Equipo Médico, Hospitalario y Sanitario que será utilizado en las salas del Hospital San Francisco, Hospital de Tela, así como los distintos laboratorios de la red Sanitaria Departamental de El Paraíso, San Felipe, Hospitales del Sur, Santa Bárbara, Roatán, Ocotepeque, y Copan; suministro de vacunas, cajas de seguridad y Equipo de cadena de frio; y adquisición de equipo médico por la emergencia en el Hospital de Roatán, compra de equipo odontológico y equipo de laboratorio.
- Secretaría de Educación, adquisición de equipo médico, sanitario, hospitalario e instrumental para el fortalecimiento institucional a centros educativos gubernamentales de educación especial y centros regulares con enfoque inclusivo, a través del Centro Nacional de Recursos para la Inclusión Educativa en Honduras (CNRIE-H) con la compra de sillas de ruedas.
- Secretaría de Defensa Nacional, adquisición de equipo médico para el Hospital Militar Central.

Baja o Venta de Activos:

Con base en las resoluciones emitidas por la Dirección Nacional de Bienes Nacionales, se registró descargo definitivo en las siguientes Instituciones:

- Dirección de Ciencia y Tecnología Agropecuaria
- Secretaría de Recursos Naturales y Ambiente
- Secretaría de Defensa Nacional
- Secretaría de Agricultura y Ganadería
- Secretaría de Gobernación, Justicia y Descentralización
- Administración Aduanera de Honduras
- Dirección Nacional de Bienes del Estado



Donaciones de Activos:

- La Administración Aduanera de Honduras registró donación de (1) un analizador toxicológico recibido de la Oficina de las Naciones Unidas Contra la Droga y el Delito (UNODC ROPAN).

Reclasificaciones por:

Se registro reclasificación por afectación errónea en las cuentas contables a nivel de auxiliares de las siguientes instituciones:

- Secretaría de Energía
- Secretaría de Transparencia y Lucha contra la Corrupción.
- Comisión Nacional de Deportes, Educación Física y Recreación
- Administración Aduanera de Honduras.

NOTA 27

1243 Equipos Educativos y Recreativos

Equipos destinados a la enseñanza y a la recreación que se utilizan como medios didácticos y de desarrollo en la educación, equipos y accesorios de arte y manualidades, instrumentos musicales y equipo para la práctica de los deportes.

Código	Descripción	Activos al 31/10/2024	Inversión en Activos nuevos	Baja o venta de Activos	Donaciones de Activos recibidos	Reclasificaciones		Activos al 31/10/2025
						Debe	Haber	
12431	Equipos Educativos y Recreativos	1,825,529,865.10	233,176,962.16	1,041,712.19	0.00	5,445,960.83	30,777,022.98	2,032,334,052.92
Totales		1,825,529,865.10	233,176,962.16	1,041,712.19	0.00	5,445,960.83	30,777,022.98	2,032,334,052.92

Las variaciones corresponden a:

Inversión en Activos nuevos:

Las siguientes instituciones realizaron adquisiciones en equipo educativo que incluyen: pizarras blancas y electrónicas, escritorios, computadoras y otros equipos de informática que son empleados en centros o espacios educativos.

- Comisión Reguladora de Energía Eléctrica
- Dirección Nacional de Bienes del Estado, siete estantes de tubería metálica
- Fondo Hondureño de Inversión Social
- Instituto Hondureño de Geología y Minas
- Secretaría de Agricultura y Ganadería
- Secretaría de Educación



- Secretaría de Finanzas compra de teclados para consolas, amplificador del programa piloto Integral de combate a la pobreza Urbana
- Secretaría de Salud
- Instituto Nacional Penitenciario
- Secretaría de Recursos Naturales y Ambiente.
- Programa de la Red.
- Secretaría de Seguridad.
- Secretaría de Defensa Nacional
- Comisión Nacional de Telecomunicaciones.
- Tribunal de Justicia Electoral.
- Instituto Nacional de la Juventud.
- Secretaría de Trabajo y Seguridad Social
- Administración Nacional de Servicio Civil
- Programa de la Red Solidaria

Baja o Venta de Activos

Registraron descargos definitivos de bienes por deterioro, las instituciones siguientes:

- Administración Aduanera de Honduras
- Secretaría de Agricultura y Ganadería.
- Secretaría de Finanzas.
- Secretaría de Defensa Nacional
- Secretaría de Educación
- Secretaría de Seguridad
- Servicio de Administración de Rentas
- Dirección General de la Marina Mercante
- Secretaría de Gobernación, Justicia y Descentralización.

Reclasificaciones:

Se registro reclasificación por afectación errónea en las cuentas contables a nivel de auxiliares de las siguientes Instituciones:

- Secretaría de Recursos Naturales y Ambiente
- Dirección General de la Marina Mercante
- Instituto Hondureño de Geología y Minas
- Comisión Nacional de Telecomunicaciones
- Dirección Nacional de Bienes del Estado
- Dirección de Ciencia y Tecnología Agropecuaria
- Programa Nacional de Desarrollo Rural y Urbano Sostenible
- Secretaría de Energía
- Servicio de Administración de Rentas



- Administración Aduanera de Honduras
- Secretaría de Transparencia y Lucha contra la Corrupción
- Comisión Nacional de Deportes, Educación Física y Recreación
- Secretaría de Educación.

NOTA 28

1244 Equipos de Transporte

Equipos de transporte por vía terrestre, fluvial, marítima (de alta mar y costera), lacustre y aérea, ya sea de pasajeros o de carga. Se excluye la adquisición de automotores, embarcaciones y aeronaves con destino militar.

Descripción	Activos al 31/10/2024	Inversión en Activos nuevos	Baja o venta de Activos	Donaciones de Activos recibidos	Reclasificaciones		Activos al 31/10/2025
					Debe	Haber	
Equipo de Transporte	8,084,633,135.45	781,830,314.14	66,929,986.93	3,593,528.47	6,129,325.55	6,145,999.99	8,803,110,316.69
Totales	8,084,633,135.45	781,830,314.14	66,929,986.93	3,593,528.47	6,129,325.55	6,145,999.99	8,803,110,316.69

Las variaciones corresponden a:

Inversión en Activos nuevos:

- Consejo Nacional Electoral, compra de bienes de uso para las elecciones primarias 2025.
- Servicio Nacional de Sanidad e Inocuidad Agroalimentaria, adquisición de un vehículo doble cabina y una camioneta, cortadora de césped, demoledoras, carretas y bombas de fumigación.
- Secretaría de Recursos Naturales y Ambiente, adquisición de vehículos doble cabina y microbús.
- Comisión Reguladora de Energía Eléctrica, compra de una motocicleta.
- Instituto de la Propiedad, compra de dos motocicletas para personal de la subgerencia de Servicios Personales del Instituto.
- Dirección Nacional de Parques y Recreación, compra de vehículos.
- Instituto Nacional de Conservación y Desarrollo Forestal, compra de motocicletas y Microbús del proyecto MIBRP-ICF
- Dirección de Niñez, Adolescencia y Familia, adquisición de vehículos.
- Secretaria de Presidencia, registro por la adquisición de motocicletas tipo ambulancias.
- Servicio de Administración de Rentas, compra camionetas e instalación de elevadores, compra de trocos convertibles.
- Administración Nacional de Servicio Civil, compra de vehículos para él y traslado de personal de la Institución.



- Secretaría de Desarrollo Comunitario, Agua y Saneamiento, adquisición de vehículos para la Dirección Ejecutiva
- Dirección Nacional del Programa Ciudad Mujer, se realizó compra conjunta de vehículos para el programa Ciudad Mujer y sus centros.
- Dirección General de la Marina Mercante, compra de tres vehículos para uso institucional.
- Administración Aduanera de Honduras, compra de 10 vehículos.
- Secretaría de Estado en los Despachos de Gestión de Riesgos y Contingencias Nacionales; compra de varios Pick Up.
- Centro Nacional de Educación para el Trabajo, compra de ambulancias para el Hospital Gabriela Alvarado y equipo de transporte terrestre.
- Secretaría de Salud, compra de ambulancias para el hospital de San Lorenzo, compra de vehículos para el hospital Mario Catarino Rivas, así como la compra de varios vehículos para distintas zonas y hospitales.
- Agencia de Regulación Sanitaria, compra de vehículos.
- Comisión Interinstitucional contra la Explotación Sexual Comercial y Trata de Personas.
- Empresa Nacional de Artes Gráficas, compra de vehículos, montacargas, motocicletas
- Secretaría de Infraestructura y Transporte, adquisición de 2 excavadoras para el mantenimiento de la red vial.
- Instituto Hondureño de Geología y Minas, compra de equipo de transporte terrestre.

Baja o Venta de Activos:

Con base en las resoluciones emitidas por la Dirección Nacional de Bienes Nacionales, se registró descargo definitivo en las siguientes Instituciones:

- Dirección de Asuntos Disciplinarios Policiales
- Secretaría de Agricultura y Ganadería
- Secretaría de Finanzas
- Dirección de Ciencia y Tecnología Agropecuaria.
- Secretaría de Infraestructura y Transporte
- Secretaría de Seguridad
- Secretaría de Defensa Nacional
- Dirección Nacional de Bienes del Estado
- Secretaría de Desarrollo Económico

Donaciones de Activos:

- La Dirección de Asuntos Disciplinarios Policiales registró la donación por parte de la Embajada Americana de 4 vehículos Nissan Frontier, año 2022.
- Secretaría de la Presidencia, donación de clínicas móviles por parte de Comercial Andina Import & Export.



Reclasificaciones por:

Se registro reclasificación por afectación errónea en las cuentas contables a nivel de auxiliares de las siguientes instituciones:

- Servicio de Administración de Rentas
- Secretaría de Agricultura y Ganadería
- Administración Aduanera de Honduras
- Secretaría de Transparencia y Lucha contra la Corrupción
- Secretaría de Infraestructura y Transporte
- Comisión Nacional de Deportes, Educación Física y Recreación
- Secretaría de Educación

NOTA 29

1245 Equipo de Producción

El saldo refleja el valor del Equipo de Producción adquirido por las instituciones de la Administración Central para realizar tareas específicas.

Código	Descripción	Activos 31/10/2024	Inversión en Activos Nuevos	Baja o venta de Activos	Donaciones de Activos Recibidas	Reclasificaciones		Activos 31/10/2025
						Debe	Haber	
12451	Equipos de Producción	2,287,318,969.77	503,976,654.06	6,013,324.50	124,121.37	19,438,712.72	1,197,615.57	2,803,647,517.85
Totales		2,287,318,969.77	503,976,654.06	6,013,324.50	124,121.37	19,438,712.72	1,197,615.57	2,803,647,517.85

Las variaciones corresponden a:

Inversión en activos nuevos

- Secretaría de Salud, adquisición de equipo de fumigación portátil y pesado, para el control vectorial en las 20 regiones sanitarias. Contratación Directa No.CD-27-2023, en el mercado del Decreto de Emergencia PCM-07-2022, PCM-016-2022, PCM-04-2023, PCM-53-2023.
- Secretaría de Agricultura y Ganadería, pago de bienes e insumos de rehabilitación de instalaciones hidrosanitarias en repuesta municipal a la emergencia del COVID-19.
- Secretaría de Seguridad, pago por adquisición e instalación de generador transferencia eléctrica.
- Secretaría de Defensa Nacional, adquisición de maquinarias para las plantas de producción.
- Secretaría de Seguridad, pago del servicio para el mantenimiento de soporte técnico Sistema de Comunicación Capacity Max de la policía nacional.
- Secretaría de la Presidencia, pago por la adquisición de 247 postes de concreto y accesorios para la ciudad de San Pedro Sula y 247 para la ciudad de Choluteca, para la



fijación de cámaras para el proyecto Nacional de Seguridad al 100 del Sistema Nacional de Emergencia Nueve Uno Uno.

- Secretaría de Agricultura y Ganadería, traslado de fondos para fortalecer el Programa Nacional de producción de Semilla (PRONASEM), mediante la construcción de una planta de acondicionamiento, modernización de estaciones experimentales y mejoras de capacidades técnicas.
- Secretaría de la Presidencia, pago por concepto de adquisición de 5 contenedores para equipo eléctrico para el sistema nacional al 100 del Sistema de Emergencia 911.
- Secretaría de la Presidencia, pago por adquisición del sistema de geolocalización y triangulación de llamadas eléctrico para el sistema nacional al 100 del Sistema de Emergencia 911.
- Secretaría de Educación, pago por adquisición de maquinarias y reproducción de bienes para el mejoramiento de capacidades institucionales del editorial Sabio Valle a través del fortalecimiento de la imprenta bajo oficio 1358-DGA-2024, bajo Licitación Pública 010-DGME-DGA-2024.
- Consejo Nacional Electoral, pago de bienes de uso, correspondiente a las Elecciones Generales 2025, Decreto 42-2025.

Baja o Venta de Activos:

Se registraron descargos definitivos de bienes, según resoluciones emitidas por la Dirección Nacional de Bienes del Estado de las instituciones siguientes:

- Secretaría de Defensa Nacional, registro por descargo definitivo de Bienes Nacionales en mal estado, que pertenecen al Hospital Militar de la Secretaría de Defensa Nacional, según Resolución No. DNBE-DE-643-2024.
- Secretaría de Defensa Nacional, registro por descargo definitivo de bienes nacionales en mal estado, que pertenecen a la Industria Militar de las Fuerzas Armadas de Honduras, Secretaría de Defensa Nacional, según Resolución No. DNBE-DE-645-2024.

Donaciones Recibidas:

- Dirección de Ciencia y Tecnología Agropecuaria, donación de dos maquinarias niveladoras por parte de la Secretaría de Agricultura y Ganadería para el uso exclusivo de las actividades con base al Acta de Transferencia DNBE-012-2024.

Reclasificaciones:

- Secretaría de Infraestructura y Transporte, reclasificación de la cuenta contable 12661 Equipo para Laboratorio no Médico a la cuenta Equipos de Producción debido a que la DNBE hizo homologación del bien, registrándolo en una cuenta diferente del asiento contable No.1519873.



- Secretaría de Infraestructura y Transporte, reclasificación de cuenta contable 12651 Herramientas Mayores a la cuenta 12451 Equipos de producción, debido a que la DNBE hizo homologación del bien, registrándolo en una cuenta diferente del asiento contable 1519873.

NOTA 30

1246 Equipos de Comunicaciones

Plantas transmisoras, antenas transmisoras y receptoras, receptores de radios, equipo de televisión, vídeo, DVD y audio, aparatos telegráficos, teletipos y aparatos de radio comunicación.

Código	Descripción	Activos 31/10/2024	Inversión en Activos Nuevos	Baja o venta de Activos	Donacion es de Activos Recibidas	Reclasificaciones		Activos 31/10/2025
						Debe	Haber	
12461	Equipos de comunicaciones	2,533,294,039.37	479,870,917.98	13,477,385.73	501,567.07	3,956,509.27	19,583,716.38	2,984,561,931.58
Totales		2,533,294,039.37	479,870,917.98	13,477,385.73	501,567.07	3,956,509.27	19,583,716.38	2,984,561,931.58

Las variaciones se deben a:

Inversión en Activos Nuevos:

- Instituto de la Propiedad, compra de equipo de medición.
- Secretaría de Defensa Nacional pago de sistemas de comunicación del mes de mayo del convenio de Israel a la Empresa ELBIT SYSTEMS.
- Procuraduría General de la República, compra de bienes de uso.
- Secretaría de Finanzas, adquisición de equipo de guardería de la SEFIN, compra de televisores, cámaras de seguridad, equipo de video para conferencias, cámara de video.
- ZOLITUR registró adquisición de pantalla para proyectar el servicio de transportes de SPS-ROA, compra de dispensadores de agua y microondas.
- El Instituto Hondureño de Transporte Terrestre registró adquisición de equipos de sistemas y dispositivos de red y cuatro routers.
- Secretaría de Energía registro la adquisición de ruedas de medición, televisores, cámaras de video, teléfonos IP, cámaras de video, radios de comunicación y una pizarra interactiva.
- Secretaría de Defensa Nacional, adquisición de equipo de comunicación para las oficinas de estrategia.
- La Secretaría de Recursos Naturales y Ambiente registró adquisición de un sistema de seguridad, cámaras de video, televisores y sistema de audio.



- La Dirección Nacional de Bienes del Estado registró adquisición de teléfonos IP, repetidores de señal WIFI, discos duros externos, cámaras de seguridad, pizarra interactiva.
- La Secretaría de Agricultura y Ganadería registró adquisición de equipos de tecnología, destinados para la regional de Juticalpa, así como la adquisición de caudalímetros ultrasónicos portátiles para medir el caudal de agua cruda y potables, del proyecto de seguridad hídrica en el corredor seco.
- El Fondo Hondureño de Inversión Social registro adquisición de cámaras, conectores, equipo de cómputo, cámaras de video conferencia, equipo de comunicación, para distritos proyectos.
- El Instituto Nacional de Conservación y Desarrollo Forestal registró adquisición de radios para el personal de seguridad, equipo de comunicación y equipo de cómputo.
- La Dirección Nacional del Programa Ciudad Mujer, registró adquisición del sistema de vigilancia y audio para los Centros Ciudad Mujer.
- La Secretaría de la Presidencia registro adquisición de equipo de control y vigilancia y sistema completo de radio comunicación para utilizarse en las diferentes regiones de operación del Sistema de Emergencia 911.
- Servicio Nacional de Emprendimiento y de Pequeños Negocios, adquisición de equipos de cámaras de seguridad para instalar en las bodegas
- Consejo Nacional Electoral adquisición de equipo de comunicaciones y computación.
- Secretaría de Planificación Estratégica, adquisición de equipo del proyecto modernización de las plataformas públicas de comunicación de la República de Honduras.
- Comisión Nacional de Deportes, Educación Física y Recreación, adquisición de cámaras, equipo de audio y comunicación destinado al departamento de recreación.
- Secretaría de Relaciones Exteriores y Cooperación Internacional, compra de lentes de cámara fotográfica y radio comunicadores.
- Agencia Reguladora Sanitaria, registró la compra de equipo de audio, televisores, auriculares e impresoras multifuncionales.
- Secretaría de Educación, adquisición de equipo de comunicación para la Unidad de Infotecnología.
- Secretaría de Salud, compra de equipo de comunicación, para equipar la región sanitaria Intibucá y los establecimientos de salud de los Municipios de Intibucá, la Esperanza y San Francisco de Opalaca.

Baja o Venta de Activos:

Se registraron descargos definitivos de bienes, según resoluciones emitidas por la Dirección Nacional de Bienes del Estado de las instituciones siguientes:

- Secretaría de Educación
- Dirección de Asuntos Disciplinarios Policiales



- Secretaría de Agricultura y Ganadería
- Dirección de Ciencia y Tecnología Agropecuaria.
- Secretaría de Infraestructura y Transporte
- Secretaría de Seguridad
- Secretaría de Defensa Nacional
- Dirección Nacional de Bienes del Estado
- Secretaría de Gobernación, Justicia y Descentralización
- Administración Aduanera de Honduras

Donaciones de Activos:

- Servicio Nacional de Sanidad e Inocuidad Agroalimentaria, registró donación de vehículos que fue otorgada por parte de OIRSA.
- Secretaría de la Presidencia, donación de clínicas móviles por parte de Comercial Andina Import & Export.

Reclasificaciones:

Por afectación errónea al momento de ejecutar el gasto entre cuentas contables de Propiedad Planta y Equipo:

- Servicio de Administración de Rentas
- Secretaría de Agricultura y Ganadería
- Administración Aduanera de Honduras
- Secretaría de Transparencia y Lucha contra la Corrupción
- Secretaría de Infraestructura y Transporte
- Comisión Nacional de Deportes, Educación Física y Recreación
- Secretaría de Educación

NOTA 31

1247 Equipos de Informática

El saldo refleja el valor del equipo de informática como unidades centrales de procesamiento, pantallas, computadoras, unidades de cinta, unidades de disco, y periféricos como impresoras, etc.

Código	Descripción	Activos 31/08/2024	Inversión en Activos Nuevos	Baja o venta de Activos	Donaciones de Activos Recibidas	Reclasificaciones		Activos 31/08/2025
						Debe	Haber	
12471	Equipos de Informática	6,147,622,151.82	637,442,498.01	39,077,629.68	0.00	10,972,822.35	4,978,709.75	6,751,981,132.75
12472	Depreciaciones Acumuladas de Equipos de Informática	0.00	0.00	-85,684.48	0.00	0.00	0.00	85,684.48
Totales		6,147,622,151.82	637,442,498.01	38,991,945.20	0.00	10,972,822.35	4,978,709.75	6,752,066,817.23



El saldo de la subcuenta 12472 Depreciaciones Acumuladas de Equipos de Informática, corresponde a un asiento manual registrado de forma errónea por la institución, y se corrigió en el mes de noviembre.

Las variaciones se deben a:

Inversión en Activos Nuevos:

- Administración Aduanera de Honduras, compra de equipo ofimático.
- Dirección Nacional de Bienes del Estado, adquisición de UPS para alimentar servidores, computadoras portátiles e impresoras.
- Instituto Hondureño de Transporte Terrestre, adquisición de cámaras de seguridad y equipo informático.
- Dirección Nacional del Programa Ciudad mujer, adquisición de equipo informático y redes para el programa ciudad mujer y sus centros.
- Secretaría de Gobernación, Justicia y Descentralización, adquisición de equipo tecnológico para fortalecer la gestión de las unidades municipales y las direcciones institucionales de la secretaría.
- Secretaría de Estado en los Despachos de Gestión de Riesgos y Contingencias Nacional, adquisición de equipo de computación con sus accesorios para las distintas oficinas regionales.
- Secretaría de Desarrollo Comunitario, Agua y Saneamiento, adquisición de equipo de comunicación y equipo de computación para el fortalecimiento de SEDECOAS/FHIS.
- Centro Nacional de Educación para el Trabajo, adquisición de computadoras y accesorios.
- Dirección Nacional de Parques y Recreación, adquisición de computadoras de escritorios, discos duros e impresoras multifuncionales.
- Secretaría para el Desarrollo y Seguimiento de Proyectos y Acuerdos, adquisición de impresoras multifuncionales.
- Secretaría de Infraestructura y Transporte, adquisición de discos duros para utilizarse en los diferentes departamentos, computadora de alta gama para diseño gráfico, impresora multifuncional, cámaras de seguridad, memoria microSD, impresoras de flujo continuo, impresoras multifuncionales.
- Dirección de Gestión por Resultados, adquisición de equipo de cómputo para proyecto de transformación digital e impresoras multifuncionales.
- Secretaría de Niñez, Adolescencia y Familia, adquisición de 04 computadoras portátiles para uso del personal que labora en las oficinas centrales de la DINAF y la Subdirección de Movilidad Humana.
- Programa de la Red Solidaria, adquisición de servidores de respaldo de plataforma virtual.
- Registro Nacional de las Personas, compra de impresoras multifuncionales.



- Instituto Nacional de Conservación y Desarrollo Forestal, compra de vario equipo de informática para la oficina central.

Baja de Activos

Se registraron descargos definitivos de bienes, según resoluciones emitidas por la Dirección Nacional de Bienes del Estado de las instituciones siguientes:

- Secretaría de Finanzas
- Comisión Administradora Zona Libre Turística Islas de la Bahía.
- Dirección Nacional de Bienes del Estado
- Dirección General de la Marina Mercante
- Secretaría de Agricultura y Ganadería
- Secretaría de Recursos Naturales y Ambiente
- Secretaría de Derechos Humanos
- Instituto de Acceso a la Información Pública
- Secretaría de Gobernación, Justicia y Descentralización
- Administración Aduanera de Honduras
- Secretaría de Educación
- Secretaría de Seguridad
- Dirección de Asuntos Disciplinarios Policiales
- Secretaría de Defensa Nacional
- Comisionado Nacional de Derechos Humanos

Reclasificaciones

Se realizaron reclasificaciones por afectación errónea de cuentas contables a nivel de auxiliares de las siguientes instituciones:

- Comisión Nacional de Vivienda y Asentamientos Humanos
- Secretaría de Infraestructura y Transporte
- Comisión Nacional de Telecomunicaciones
- Comisión Administradora Zona Libre Turística Islas de la Bahía
- Dirección Nacional de Bienes del Estado
- Dirección General de la Marina Mercante
- Servicio Nacional de Sanidad e Inocuidad Agroalimentaria
- Secretaría de Energía
- Instituto Hondureño de Geología y Minas
- Secretaría de Transparencia y Lucha contra la Corrupción
- Comisión Nacional de Deportes, Educación Física y Recreación
- Dirección de Gestión por Resultados
- Secretaría de Educación
- Secretaría de Relaciones Exteriores y Cooperación Internacional



NOTA 32

1248 Equipos de Seguridad

Maquinarias y equipos necesarios para el desarrollo de las funciones de seguridad pública. Se incluyen refacciones y accesorios mayores correspondientes a este concepto.

Las variaciones se deben a:

Código	Descripción	Activos al 31/10/2024	Inversión en Activos Nuevos	Baja o venta de Activos	Donaciones de Activos Recibidas	Reclasificaciones		Activos al 31/10/2025
						Debe	Haber	
12481	Equipos de Seguridad	1,823,887,400.99	196,037,196.94	37,097.20	0.00	314,700.85	745,072.25	2,019,457,129.33
Totales		1,823,887,400.99	196,037,196.94	37,097.20	0.00	314,700.85	745,072.25	2,019,457,129.33

Inversión en Activos Nuevos:

- La Secretaría de Recursos Naturales y Ambiente, adquisición de extintores.
- Secretaría de Relaciones Exteriores y Cooperación Internacional, adquisición de arcos de seguridad para la subgerencia de recursos materiales y servicios generales.
- Secretaría de Seguridad, compra de equipo de seguridad para uso de la DNVT y equipo táctico para el gabinete de prevención, seguridad, mochilas de hidratación y equipamiento para policías con fondos de tasa de seguridad.
- El Instituto Nacional Penitenciario, adquisición de equipo vario de seguridad necesario para el funcionamiento de centros penales a nivel nacional.

Baja o Venta de Activos:

Se registraron descargos definitivos de bienes, según resoluciones emitidas por la Dirección Nacional de Bienes del Estado de la siguiente institución:

- Servicio de Administración de Rentas.
- Secretaría de Seguridad.
- Secretaría de Defensa Nacional.

Reclasificación:

- Secretaría de Recursos Naturales y Ambiente, afectación errónea al momento de ejecutar el gasto entre cuentas contables.

NOTA 33

1249 Equipos de Uso Militar no Bélico

Maquinarias y equipos necesarios para el desarrollo de las funciones de defensa pública. Se incluyen refacciones y accesorios mayores correspondientes a este concepto.



Código	Descripción	Activos 31/10/2024	Inversión en Activos nuevos	Baja o venta de Activos	Donaciones de Activos recibidos	Reclasificaciones		Activos al 31/10/2025
						Debe	Haber	
12491	Equipo de Uso Militar No Bélico	3,043,252,034.11	565,808,002.76	11,189.50	0.00	26,432.00	26,432.00	3,609,048,847.37
Totales		3,043,252,034.11	565,808,002.76	11,189.50	0.00	26,432.00	26,432.00	3,609,048,847.37

Las variaciones se deben a:

Inversión en Activos Nuevos:

Las siguientes instituciones realizaron adquisiciones en equipo de uso militar:

- Administración Nacional de Servicio Civil armas para oficiales de seguridad
- Secretaría de Defensa Nacional pago por adquisición de dos helicópteros y motocicletas y vehículos para la Policía Militar. Pagos correspondientes al plan de pagos correspondiente a IMOD-Israel Ministry of Defense y SEDENA, adquisición de sistemas de vigilancia para la fuerza naval.

Baja o Venta de Activos

Registraron descargos definitivos de bienes por deterioro, las instituciones siguientes:

- Dirección de Asuntos Disciplinarios Policiales
- Dirección Nacional de Bienes del Estado
- Secretaría de la Presidencia.

Reclasificaciones:

Se registro reclasificación por afectación errónea en las cuentas contables a nivel de auxiliares de las siguientes Instituciones:

- Servicio de Administración de Rentas

NOTA 34

1251 Activos Biológicos

El saldo refleja las existencias valorizadas de bosques mediante estudios técnicos y los montos correspondientes a especies animales destinadas al trabajo, investigaciones científicas y/o reproducción.

Código	Descripción	Activos 31/10/2024	Inversión en Activos Nuevos	Baja o venta de Activos	Donaciones de Activos Recibidas	Reclasificaciones		Activos 31/10/2025
						Debe	Haber	
12511	Activos Biológicos	1,880,000.00	0.00	0.00	0.00	56,408,827.42	861,820.51	57,427,006.91
Totales		1,880,000.00	0.00	0.00	0.00	56,408,827.42	861,820.51	57,427,006.91



Las variaciones se deben al registro de reclasificaciones de las asignaciones del proyecto Manejo Sostenible de Bosques debido a que conforme la finalidad del proyecto, el mismo corresponde a Activos Biológicos en la institución Programa de la Red Solidaria.

NOTA 35

1261 Equipos de Hogar /Alojamiento

El saldo refleja el valor de elementos y dispositivos necesarios para el funcionamiento y confort de oficinas y alojamientos, que incluye electrodomésticos, muebles, utensilios de cocina, equipos de limpieza y sistemas de climatización.

Código	Descripción	Activos al 31/10/2024	Inversión en Activos nuevos	Baja o venta de Activos	Donaciones de Activos recibidos	Reclasificaciones		Activos al 31/10/2025
						Debe	Haber	
12611	Equipo de Hogar Alojamiento	1,317,751,458.53	23,311,040.88	2,637,327.13	0.00	2,001,500.02	472,457.72	1,339,954,214.58
Totales		1,317,751,458.53	23,311,040.88	2,637,327.13	0.00	2,001,500.02	472,457.72	1,339,954,214.58

Las variaciones se deben a:

Inversión en Activos Nuevos:

Compra de equipo de hogar y alojamiento para la operatividad en las siguientes instituciones:

- Secretaría de Finanzas
- Secretaría de Salud
- Instituto de Acceso a la Información Pública.
- Secretaría de las Culturas, las Artes y los Patrimonios de los Pueblos de Honduras.
- Programa de Acción Solidaria.
- Secretaría de Educación.
- Secretaría de Salud.
- Secretaría de Defensa Nacional.
- Secretaría de Relaciones Exteriores y Cooperación Internacional.
- Secretaría de Seguridad.
- Agencia de Regulación Sanitaria.
- Secretaría de Educación.
- Secretaría de Transparencia y Lucha contra la Corrupción.
- Secretaría de Gobernación, Justicia y Descentralización.
- Registro Nacional de las Personas.
- Comisión Reguladora de Energía Eléctrica.
- Comisión Nacional de Telecomunicaciones



Baja o Venta de Activos:

Se registraron descargos definitivos de bienes, según resoluciones emitidas por la Dirección Nacional de Bienes del Estado en las siguientes instituciones:

- Secretaría de Trabajo y Seguridad Social.
- Secretaría de Agricultura y Ganadería.
- Instituto de Acceso a la Información Pública
- Secretaría de Planificación Estratégica.
- Secretaría de Seguridad.
- Secretaría de Educación.
- Registro Nacional de las Personas

Reclasificaciones:

Por afectación errónea al momento de ejecutar el gasto entre cuentas contables de Propiedad Planta y Equipo en:

- El Servicio de Administración de Rentas
- Comisión Nacional de Telecomunicaciones
- Servicio Nacional de Sanidad e Inocuidad Agroalimentaria.
- Instituto Hondureño de Geología y Minas.

NOTA 36

1262 Libros, Revistas y Otros Coleccionables

El saldo refleja el valor de Libros y revistas y otros coleccionables cargo de las Instituciones.

Código	Descripción	Activos 31/10/2024	Inversión en Activos Nuevos	Baja o venta de Activos	Donaciones de Activos Recibidas	Reclasificaciones		Activos 31/10/2025
						Debe	Haber	
12621	Libros, Revistas y otros coleccionables	36,862,883.63	408,750.00	6,000.00	0.00	404,186.78	0.00	37,669,820.41
Totales		36,862,883.63	408,750.00	6,000.00	0.00	404,186.78	0.00	37,669,820.41

Las variaciones se deben:

Inversión en activos nuevos:

- La Dirección de la Marina Mercante.
- Secretaría de las Culturas, las Artes y los Patrimonios de los Pueblos de Honduras, adquisición de busto.
- Tribunal de Justicia Electoral.
- Secretaría de Transparencia y Lucha contra la Corrupción.



Baja o Venta de Activos

- Secretaría de Defensa Nacional.

Reclasificaciones por:

Se realizaron reclasificaciones por afectación errónea de cuentas contables a nivel de auxiliares de las siguientes instituciones:

- Instituto Hondureño de Geología y Minas.
- Dirección Nacional de Bienes del Estado.
- Dirección General de la Marina Mercante
- Programa Nacional de Desarrollo Rural y Urbano Sostenible
- Secretaría de Asuntos de la Mujer
- Secretaría de Transparencia y Lucha contra la Corrupción
- Secretaría de Infraestructura y Transporte

NOTA 37

1265 Herramientas Mayores

El saldo refleja el valor de las herramientas mayores a cargo de las Instituciones.

Código	Descripción	Activos 31/10/2024	Inversión en Activos Nuevos	Baja o venta de Activos	Donaciones de Activos Recibidas	Reclasificaciones		Activos 31/10/2025
						Debe	Haber	
12651	Herramientas mayores	152,367,074.33	9,629,669.91	88,388.91	0.00	268,174.36	43,590,012.32	118,586,517.37
Totales		152,367,074.33	9,629,669.91	88,388.91	0.00	268,174.36	43,590,012.32	118,586,517.37

Las variaciones se deben a:

Inversión en Activos Nuevos:

Las siguientes instituciones realizaron adquisiciones en herramientas mayores que incluyen: herramientas con motor y de funcionamiento con aire comprimido, herramientas para tornear, perforar, fresar, cepillar, taladrar, rectificar, estampar, prensar, clavar, engrapar y encolar, como así también partes y accesorios de las herramientas enunciadas y repuestos mayores de equipos y maquinarias.

- Dirección Nacional de Bienes del Estado.
- Secretaría de Trabajo y Seguridad Social
- Secretaría de Agricultura y Ganadería
- Secretaría de Recursos Naturales y Ambiente
- Procuraduría General de la República
- Instituto de la Propiedad
- Dirección Nacional de Parques y Recreación



- Dirección Nacional del Programa Ciudad Mujer
- Instituto Nacional de Conservación y Desarrollo Forestal
- Secretaría de la Presidencia
- Secretaría de Derechos Humanos.
- Secretaría de Energía.
- Instituto Hondureño de Geología y Minas.
- Servicio de Administración de Rentas
- Consejo Nacional Electoral
- Administración Aduanera de Honduras
- Secretaría de Transparencia y Lucha contra la Corrupción
- Programa de la Red Solidaria
- Instituto Nacional Penitenciario
- Instituto Nacional de Migración
- Secretaría de Educación
- Secretaría de Salud.
- Agencia de Regulación Sanitaria
- Secretaría de Seguridad
- Secretaría de Relaciones Exteriores y Cooperación Internacional
- Secretaría de Defensa Nacional.
- Dirección de Asuntos Disciplinarios Policiales.
- Instituto Hondureño de Transporte Terrestre.
- Registro Nacional de las Personas.

Baja o Venta de Activos:

Se registraron descargos definitivos de bienes, según resoluciones emitidas por la Dirección Nacional de Bienes del Estado de las siguientes instituciones:

- Instituto de la Propiedad.
- Secretaría de Defensa
- Secretaría de Agricultura y Ganadería

Reclasificaciones por:

Se realizaron reclasificaciones por afectación errónea de cuentas contables a nivel de auxiliares de las siguientes instituciones:

- Instituto Hondureño de Geología y Minas.
- Dirección Nacional de Bienes del Estado.
- Dirección General de la Marina Mercante
- Programa Nacional de Desarrollo Rural y Urbano Sostenible
- Secretaría de Asuntos de la Mujer
- Secretaría de Transparencia y Lucha contra la Corrupción



NOTA 38

1266 Equipo para Laboratorio No Médico

El saldo refleja el valor de herramientas, instrumentos y dispositivos utilizados en laboratorios para realizar experimentos y análisis en campos como la química, biología, física y otras ciencias, que incluye equipos de medición, de análisis y de refrigeración y calentamiento.

Código	Descripción	Activos al 31/10/2024	Inversión en Activos nuevos	Baja o venta de Activos	Donacion es de Activos recibidos	Reclasificaciones		Activos al 31/10/2025
						Debe	Haber	
12661	Equipo para Laboratorio No Médico	20,681,995.96	2,216,686.44	672.00	0.00	13,440.00	8,212,394.95	14,699,055.45
Totales		20,681,995.96	2,216,686.44	672.00	0.00	13,440.00	8,212,394.95	14,699,055.45

Las variaciones se deben a:

Inversión en Activos Nuevos:

- Secretaría de Recursos Naturales y Ambiente, adquisición de botiquín fijo de medicamentos, un distanciómetro.
- Fondo Hondureño de Inversión Social, compra de equipo técnico.
- Secretaría de Estado en los Despachos de Gestión de Riesgos y Contingencias Nacional, compra de equipo odontológico e impresora multifuncional.
- Secretaría de Seguridad, compra de pruebas de alcoholemia.
- Instituto Nacional de Conservación y Desarrollo Forestal, adquisición de 2 unidades de micro incinerador para esterilización de agujas y asas microbiológicas para cultivo. construido con elementos cerámicos y tubo interior de cuarzo de alta calidad.
- Ente Regulador de Servicios de Agua Potable y Saneamiento, adquisición de reactivos y equipo de laboratorio para análisis de calidad de agua.

Baja de Activos

- Dirección General de la Marina Mercante, registró descargo de bienes, según resolución emitida por la Dirección Nacional de Bienes del Estado.

Reclasificaciones:

Se registro reclasificación por afectación errónea en las cuentas contables a nivel de auxiliares de las siguientes Instituciones:

- Secretaría de Energía
- Instituto Hondureño de Geología y Minas
- Secretaría de Recursos Naturales y Ambiente
- Dirección General de la Marina Mercante



NOTA 39

1271 Aeropuertos

El saldo refleja el valor de aeropuertos que son los bienes de uso público, como ser de Choluteca, Tela Atlántida, Trujillo Colon, Gracias a Dios, pista del Aguacate Catacamas, base de la Fuerza Aérea de Honduras.

Código	Descripción	Activos 31/10/2024	Inversión en Activos Nuevos	Capitalización de Activos	Donaciones de Activos Recibidas	Reclasificaciones		Activos 31/10/2025
						Debe	Haber	
12711	Aeropuertos	33,911,336.88	0.00	0.00	0.00	0.00	0.00	33,911,336.88
Totales		33,911,336.88	0.00	0.00	0.00	0.00	0.00	33,911,336.88

NOTA 40

1272 Obras Urbanísticas

El saldo refleja el valor de obras urbanísticas que son los bienes de uso público, como ser: Construcción y mejora de obras de carácter comunal destinados a urbanización y embellecimiento que contribuyan al ornato de la ciudad en parques, plazas y jardines, plantaciones de áreas verdes, construcción de monumentos y estatuas, construcción de campos de fútbol, pistas de atletismo, parques infantiles, museos, tribunas de teatro, zoológicos, restauración de edificios y obras coloniales.

Código	Descripción	Activos al 31/10/2024	Inversión en Activos Nuevos	Capitalización de Activos	Donaciones de Activos Recibidas	Reclasificaciones		Activos al 31/10/2025
						Debe	Haber	
12721	Obras Urbanísticas	1,960,831,885.37	0.00	205,285,408.21	0.00	0.00	0.00	2,166,117,293.58
Totales		1,960,831,885.37	0.00	205,285,408.21	0.00	0.00	0.00	2,166,117,293.58

Las variaciones se deben a:

Capitalización de Activos:

- La Dirección Nacional de Parques y Recreación, registró la capitalización de obras de construcción de parques infantiles en diferentes municipios del País entre ellos: Yamaranguila aldea el Cerrón, San Miguelito, aldea Cofradía, la Unión, aldea de Gualciras, Santa Barbara y en Curaren aldea San Marcos, departamento de Francisco Morazán.
- La Secretaría de Defensa Nacional, registró la capitalización de obras de construcción área de recreación de la Universidad de Defensa de Honduras en Tegucigalpa, y la construcción del estacionamiento del comando de apoyo al manejo de ecosistemas y ambiente.



- La Comisión Administradora Zona Libre Turística Islas de la Bahía, registró la capitalización de obras de construcción de muro perimetral del centro educativos prebásico Ramon Amaya Amador en la comunidad de Punta Gorda, en el municipio de Santos Guardiola y construcción de remodelación del centro de salud en el cayo Bonacca, en el municipio de Guanaja, Islas de la Bahía.

NOTA 41

1273 Obras Hidráulicas

El saldo refleja el valor de obras hidráulicas que son los bienes de uso público, como ser: Obras hidráulicas y sanitarias, construcción y mejora de obras destinadas a la utilización y desperdicio de agua, fines de riego o para alimentación de embalses incluyendo la toma de aguas subterráneas construcción de embalses; obras construidas en las zonas de riego, como canales, drenajes; saneamiento de tierras, obras de control de inundaciones, de drenajes y mejoramiento destinadas al saneamiento de tierras con fines de regadío, sanitarias o fines múltiples, obras de canalización de ríos o quebradas, diques, espolones, alcantarillado, obras para drenar las aguas negras y pluviales, incluyendo su posible tratamiento, incluyendo las obras de depuración, reserva, bombeo y distribución; obras como lagunas para abrevaderos, pozos artesianos, lagunas para cría etc.

Código	Descripción	Activos al 31/10/2024	Inversión en Activos Nuevos	Capitalización de Activos	Donaciones de Activos Recibidas	Reclasificaciones		Activos al 31/10/2025
						Debe	Haber	
12731	Obras Hidráulicas	407,083,347.82	0.00	135,066,755.82	0.00	0.00	0.00	542,150,103.64
Totales		407,083,347.82	0.00	135,066,755.82	0.00	0.00	0.00	542,150,103.64

La variación se debe a:

Capitalización de Activos:

- El Programa Nacional de Desarrollo Rural y Urbano Sostenible, registró la capitalización de obras de caja puente en los municipios de San Pedro Sula, Juticalpa, Salamá, y construcción de caja puente, aldea Montecristo, municipio San Francisco del Coray.
- La Secretaría de Defensa Nacional, registró la capitalización de la construcción de planta de tratamiento de aguas residuales de la Universidad de Defensa de Honduras, en Tegucigalpa, Francisco Morazán.
- La Comisión Administradora Zona Libre Turística Islas de la Bahía, construcción de alcantarillados sanitarios en el barrio la Punta, comunidad de Coxen Hole, Roatán, en Francourt Flat-Mantrap, en la comunidad de Pensacola, canalización de la quebrada en la comunidad de Sandy Bay en el municipio de Roatán Islas de la Bahía.



NOTA 42

1274 Carreteras, Calles y Puentes

El saldo refleja el valor de infraestructuras esenciales para el transporte y la conectividad en cualquier región y son infraestructuras necesarias para el desarrollo económico y social, ya que facilitan el transporte de personas y mercancías, mejoran la accesibilidad y contribuyen al crecimiento urbano y rural.

Código	Descripción	Activos al 31/10/2024	Inversión en Activos Nuevos	Capitalización de Activos	Donaciones de Activos Recibidas	Reclasificaciones		Activos al 31/10/2025
						Debe	Haber	
12741	Carreteras, Calles y Puentes	15,788,508,570.20	0.00	9,193,986.47	0.00	0.00	0.00	15,797,702,556.67
Totales		15,788,508,570.20	0.00	9,193,986.47	0.00	0.00	0.00	15,797,702,556.67

Las variaciones se deben a:

Capitalización de Activos:

- El Programa Nacional de Desarrollo Rural y Urbano Sostenible, registró la capitalización del proyecto de restauración de caminos en zonas productivas de los departamentos de Lempira y la Paz.
- La Secretaría de Defensa Nacional, registró la capitalización de acondicionamiento de área para estacionamiento de vehículos de la Universidad de Defensa.
- La Comisión Administradora Zona Libre Turística Islas de la Bahía, capitalización de la construcción de puente y pavimentación en la comunidad de Jones Ville Point, en el municipio de Santos Guardiola y concreto hidráulico en la comunidad de Cola de Mico en el municipio de Útila, Islas de la Bahía.

NOTA 43

1281 Construcciones de Bienes de Dominio Privado

El saldo refleja el valor de las Construcciones de Bienes de Dominio Privado que son los bienes de uso privado como ser: Construcción y mejora de edificios con destino a la vivienda; edificios para oficinas públicas, edificios y locales para escuelas, edificios y casas de habitación, construcción y mejora de obras orientadas a la generación transmisión y distribución de energía, distribución de telecomunicación alámbrica e inalámbrica, de aeropuertos y helipuertos.



Código	Descripción	Activos al 31/10/2024	Inversión en Activos Nuevos	Capitalización de Activos	Donaciones de Activos Recibidas	Reclasificaciones		Activos al 31/10/2025
						Debe	Haber	
12811	Construcciones de Bienes de Dominio Privado	37,438,212,429.94	4,316,721,114.16	135,743,275.44	0.00	2,283,209.15	61,308,713.84	41,560,164,763.97
12812	Supervisión de Construcciones y Mejoras de Bienes de Dominio Privado	161,877,634.56	0.00	0.00	0.00	0.00	0.00	161,877,634.56
Totales		37,600,090,064.50	4,316,721,114.16	135,743,275.44	0.00	2,283,209.15	61,308,713.84	41,722,042,398.53

Las variaciones se deben a:

Inversión en Activos Nuevos:

- La Secretaría de Educación, registró proyecto de reparaciones varias y mejoras al Instituto Central Vicente Caceres, Depto. de Francisco Morazán, reparaciones varias al Centro de Educación Básica 1 de mayo, Básica Ceb German Levi Morales, ubicados en el municipio de Juticalpa, depto. de Olancho, obras de infraestructura escolar en los departamentos de Gracias a Dios y Yoro.
- La Dirección Nacional de Bienes del Estado registró remodelación de sala de capacitación, muro perimetral, bodega interna, caseta de seguridad e instalaciones hidrosanitarias, en el MDC, Francisco Morazán. Ampliación del sistema de abastecimientos de agua potable en Gracias, Lempira.
- La Dirección de Gestión por Resultados, registró proyecto de construcción Infraestructura ejecutados por el servicio de conectividad de banda ancha para sitios públicos.
- El Fondo Hondureño de Inversión Social registró proyecto de construcción de albergue en el Hospital Básico Gabriela Alvarado, construcción de techado de cancha multiusos en el Jardín de Niños Doctor Armando Euceda.
- La Comisión Nacional de Deportes, Educación Física y Recreación, registró proyecto de mejoras en la clínica médica ubicada en sus instalaciones, remodelación y reparación de espacios físicos en el Complejo Deportivo José Simón Azcona del Hoyo y en el Estadio Nacional José de la Paz Herrera.
- El Programa Nacional de Desarrollo Rural y Urbano Sostenible, registró proyecto de construcción de galpones para el fortalecimiento de la producción avícola en el departamento de Lempira, construcción de granjas avícolas en los departamentos de Colon, Comayagua, El paraíso, Valle, Construcción de casas mallas y macro túneles en los departamentos de Santa Barbara, Olancho, Lempira, Valle, Copan, Comayagua, La Paz, Ocotepeque, Intibucá.



- El Instituto Nacional de Migración, registró supervisión de la construcción de la aduana y delegación marítima y control interior de Trujillo y construcción de la aduana y delegación terrestre de Mapulaca, Lempira y Interior de Trojes, el paraíso.
- La Secretaría de Defensa Nacional, registró proyecto de construcción del edificio de postgrado de la Universidad de Defensa de Honduras y construcción del Centro de Monitoreo y Gestión Ambiental de las Fuerzas Armadas y rehabilitación de la pista aérea de Puerto Lempira, departamento de Gracias a Dios.
- El Programa de la Red Solidaria, registró proyecto sala de unidad de cuidados intensivos neonatales del Hospital Santa Teresa, proyecto de casas malla y sistema de riego en los departamentos de Francisco Morazán, proyecto construcción de comedor infantil integral en la comunidad de el Robledal, municipio de San Marcos, departamento de Santa Barbara, construcción en CEB Genero Muñoz, CEB Lempira y CEB José Trinidad Reyes.
- La Secretaría de Agricultura y Ganadería registró el proyecto de adquisición e instalación de Kits para sistema de riego por goteo y reservorios de agua en zonas agrícolas de Honduras.
- La Secretaría de Infraestructura y Transporte registró la construcción de Techos para el Hospital de Emergencia y Atención Continua de Roatán, supervisión para la construcción y puesta en marcha de los Hospitales Básicos de Ocotepeque y Salamá de Santa Bárbara, construcción de techos para el hospital de emergencia y atención continua de Roatán, y Laboratorio Nacional de Moléculas Biológicas, Genitiva y Prototipos de Salud, en el Municipio de Quimistán, Departamento de Santa Bárbara.
- La Secretaría de Seguridad, registró la construcción de la Unidad Departamental de Policía del municipio de Intibucá, departamento de Intibucá.
- La Secretaría de Salud, registró la construcción y equipamiento del Hospital de Roatán.
- La Dirección General de la Marina Mercante, registró la construcción de comedor para la Escuela Marítima Centroamericana, ubicada en el municipio de Omoa, departamento de Cortés.
- La Comisión Nacional de Telecomunicaciones, registró la construcción del proyecto del cuarto y quinto piso de CONATEL.
- La Secretaría de Desarrollo Comunitario, Agua y Saneamiento, reparación de techo de 3 aulas módulo 1 de la Escuela José Cecilio de Valle, construcción del Gimnasio Instituto Técnico departamental del Oriente.
- Secretaría de las Culturas, las Artes y los Patrimonios de los Pueblos de Honduras, restauración del Teatro Nacional Manuel Bonilla; y restauración del Teatro Nicolas Avellaneda de Comayagüela,
- La Empresa Nacional de Artes Gráficas, ampliación de edificio administrativo y área de producción de la ENAG.



Capitalización de Activos:

- El Servicio de Administración de Rentas registró la capitalización de obra complementaria del Edificio Regional Tributario del SAR, en San Pedro Sula, Omoa Cortes, Tegucigalpa, Edificio Gabriel A. Mejía.
- La Dirección General de la Marina Mercante, registró la capitalización de muro perimetral en la Escuela Marítima Centroamericana en Omoa Cortés, reparaciones varias en la Escuela de Marineros ubicada en la Ceiba Atlántida y obra en la Capitanía del Puerto de Guapinol, ubicada en el municipio de Marcovia, departamento de Choluteca.
- La Procuraduría General de la República registró la capitalización del proyecto del edificio sede principal de la PGR.
- El Programa Nacional de Desarrollo Rural y Urbano Sostenible registró la capitalización de proyecto de Caminos de Zonas Productivas que conducen a las aldeas de San Francisco, San Rafael, y San Agustín en el Municipio de Namasigue, departamento de Choluteca.
- La Secretaría de Defensa Nacional registró la capitalización de obras de construcción Módulo de Emergencia, Diagnóstico, Quirófano y UCI del Hospital Militar, ubicado en el Ocotal, Francisco Morazán, capitalización de proyecto de construcción de la barraca para la Compañía de Seguridad Interna y dormitorio de oficiales, clínica de la Industria Militar, taller de mantenimiento industrial y nave de producción misceláneos de la Industria Militar de las Fuerzas Armadas, en la aldea las Tapias, Francisco Morazán.
- La Comisión Nacional de Deportes, Educación Física y Recreación registró la capitalización de obras de remodelación de oficinas y bodega del Estadio Héctor Chochi Sosa.
- La Dirección de Gestión por Resultados registró la capitalización de oficinas para la Agencia Hondureña de República Digital.

Reclasificaciones:

Se registraron reclasificaciones por afectaciones erróneas en las cuentas contables a nivel de auxiliares de las siguientes instituciones:

- Secretaría de Defensa.
- Dirección de Gestión por Resultados.
- Cuerpo de Bomberos de Honduras.
- Inversión Estratégica de Honduras.
- Instituto Hondureño de Geología y Minas.
- Programa Nacional de Desarrollo Rural y Urbano Sostenible.
- Programa de la Red Solidaria.
- Servicio de Administración de Rentas.



NOTA 44

1282 Construcciones de Bienes de Dominio Público

El saldo refleja el valor de las Construcciones de Bienes de Dominio Público como ser: Construcción y mejoras de carreteras, túneles y sus obras anexas; pavimentación de carreteras, mejoramiento de curvas, cambios de ruta y pendientes mal localizadas, ventilación y alumbrado de túneles, construcción y reconstrucción de puentes, y construcción de caminos vecinales incluye el cercado de las vías de comunicación.

Código	Descripción	Activos al 31/10/2024	Inversión en Activos Nuevos	Capitalización de Activos	Donaciones de Activos Recibidas	Reclasificaciones		Activos al 31/10/2025
						Debe	Haber	
12821	Construcciones de Bienes de Dominio Publico	89,580,417,533.66	26,468,330,515.33	14,355,189,148.89	0.00	7,290,727.46	400,692,129.65	101,300,157,497.91
12822	Supervisión de Construcciones y Mejoras de Bienes de Dominio Publico	3,239,921,482.84	0.00	0.00	0.00	34,756,036.27	21,151,165.78	3,253,526,353.33
Totales		92,820,339,016.50	26,468,330,515.33	14,355,189,148.89	0.00	42,046,763.73	421,843,295.43	104,553,683,851.24

Las variaciones se deben a:

Inversión en Activos Nuevos:

- La Comisión Nacional de Deportes, Educación Física y Recreación registró proyecto de construcción de obras, adquisición de grama híbrida y su instalación en el Estadio General Francisco Morazán, proyecto de construcción de canchas multiusos en el municipio de Talanga, canchas de fútbol en los Municipios de Orica y Guaimaca en el departamento de Francisco Morazán, construcción y reparación de canchas deportivas multiusos en los municipios de Olanchito, departamento de Yoro y Tocoa, departamento de Colón, Mejoramiento e Instalación de Sistema de Grama Híbrida y Sistema de Riego del Estadio Juan Ramón Brevé Vargas, en el Municipio de Juticalpa, Depto. de Olancho, construcción de cancha tipo Fútbol 11, ubicada en el Municipio de Lamaní y construcción de cancha multiusos en el municipio de Comayagua y Construcción de Canchas Tipo Futbol 11 con Grama Sintética en Colonia la Vega, Tegucigalpa en el Depto de Francisco Morazán.
- La Dirección Nacional de Parques y Recreación registró proyecto de construcción de un parque infantil ubicado en la aldea Dulce Nombre, Municipio de Las Lajas, departamento de Comayagua, juegos en parque infantil en el casco urbano de los municipios de Maraita, y la Villa de San Francisco, departamento de Francisco Morazán.
- La Comisión Administradora Zona Libre Turística Islas de la Bahía registró proyecto de reconstrucción de edificio del centro de salud de la comunidad de French Harbour, pavimentación de calles en las comunidades de Mann Trap y Fracourt Flat,



mejoramiento al funcionamiento planta de tratamiento de aguas residuales, remodelación del Centro de Educación Básica Arobia Alexander Welcome, pavimentación con concreto hidráulico, todas en el departamento de Islas de la Bahía y construcción de alcantarillado Sanitario de las Comunidades de Loma Linda y Spanish Town Etapa 1, en el Municipio de Roatán Islas de la Bahía.

- La Secretaría de Infraestructura y Transporte registró la construcción de proyecto, carretera asfáltica existente del Tramo Carretero: Jesús de Otoro -La Esperanza, en el departamento de Intibucá, Proyecto Cimentación y Estructura del Edificio Principal del Hospital Básico de Salamá - Municipio de Salamá Departamento de Olancho y construcción de la Carretera las Lomas - Terrero Blanco, Tramo A: las Lomas - El Jicarito, departamento de Olancho, construcción de Puente para acceso al Hospital general de Santa Bárbara, construcción con concreto hidráulico de la Carretera Tramo San Juan de Flores - Talanga Departamento de Francisco Morazán, y Proyecto Obras de construcción y Pavimentación del Tramo Carretero el Bijagual - San Francisco de Becerra departamento de Olancho, construcción de 4 Carriles del Bulevar de Comayagua, Etapa III, hacia Desvío de Ajuterique, construcción para el mejoramiento del acceso y obras complementarias al municipio de La Ceiba departamento de Atlántida, mantenimiento Tramo 1 Marcala-La Esperanza Tramo 2 la Esperanza -San Juan , en los departamentos de la Paz e Intibucá, Rehabilitación con Concreto Hidráulico de la Carretera Ca-4, Tramo: Beneficio San Marcos Desvió Sensenti - Cucuyagua, con una Longitud ubicado en el departamento de Ocotepeque y Copan y Concreto Hidráulico de la Carretera Ca-4, Tramo Ocotepeque-Aduana El Poy, ubicado en el departamento de Ocotepeque.
- La Secretaría de Agricultura y Ganadería registró el proyecto de Construcción y Rehabilitación del Sistema de Riego de San Sebastián, departamento de Comayagua, construcción y pavimentación del tramo carretero: San Pedro Catcamas departamento de Olancho, concreto hidráulico de la carretera CA-6 etapa dos tramos: las mesas desvío al batallón Ojo de Agua, desvió a Villa de San Francisco, Depto. de Francisco Morazán.
- El Fondo Hondureño de Inversión Social registró proyecto reparación de la Escuela Gladys Emérita Muñoz, reparación Instituto departamental La Fraternidad ubicado en Santa María del Real en el Depto. de Olancho, Escuela Rural Mixta Carlos Rivera ubicado en Quimistan, Santa Bárbara, Reparación Instituto DR. Marco Aurelio Soto en Municipio de Goascorán Departamento de Valle, reposición Escuela Luis Alonzo Suazo de San Luis Comayagua, reposición Sistema Agua Potable en Pacura y Toro Muerto, Gualaco, Olancho y Reposición Instituto en Francisco Morazán y de CEB Augusto C. Coello y obras varias ubicado en Colonia Gracias a Dios, Municipio de Villa Nueva, Departamento de Cortes, Reparación CEBG y Cámara Junior Colonia San Luis, D.C., Francisco Morazán, Reposición Escuela Padre Reyes y CCEPREB Nilsa Anastacia Solano, La Planada, Santa Rosa de Aguan, Colón, Reparación de Bordos en Sector Cuyamelito Cortes. Reposición CEB José Trinidad Reyes, ubicado en el Municipio de San Manuel en el departamento de



Cortes y Reparación Escuela Agrícola John F. Kennedy Municipio de San Francisco, Departamento de Atlántida, Escuela Rural Mixta Perfecto H. Bobadilla, José Trinidad Reyes, en el Municipio de San Manuel en el Departamento de Cortes.

- La Secretaría de Desarrollo Comunitario, Agua y Saneamiento, registro proyecto construcción pavimento de concreto hidráulico y sistema de alcantarillado sanitario en las casitas en el departamento de Francisco Morazán.

Capitalización de Activos:

- La Comisión Administradora Zona Libre Turística Islas de la Bahía registró la capitalización del Proyecto de Restauración de la primera y segunda etapa del adoquinado de Calle Rocky Hill; construcción de aula verde y drenaje en la Escuela Modelo en la comunidad de Sandy Bay en el municipio de Roatán, concreto hidráulico en la comunidad de Cola de Mico en el municipio de Útila, construcción de tanque para el almacenamiento de agua potable en la comunidad de vista hermosa en el Municipio de Guanaja Islas de la Bahía.
- La Comisión Nacional de Deportes, Educación Física y Recreación registró la capitalización del proyecto de reparación de canchas multiusos en el Distrito Central Depto. de Francisco Morazán que comprende: en el Obelisco, Colonia Loarque, Colonia Villa Olímpica y Colonia Universitaria; Capitalización del Proyecto de Construcción y reparación de cancha multiusos ubicadas en los municipios de Catacamas, Juticalpa, el Paraíso y Trojes; capitalización del proyecto de construcción de Obras, Grama Híbrida y su instalación en el Estadio Nacional José de la Paz Herrera “Chelato Ucles”; capitalización del proyecto de construcción y reparación de cancha deportivas de fútbol, cancha multiusos en el municipio de Olanchito en el Depto. de Yoro, cancha de fútbol en Tocoa y Trujillo en el Depto. Colón.
- El Programa Nacional de Desarrollo Rural y Urbano Sostenible registró la capitalización de obras de caja puente en el Municipio de San Pedro Sula Depto. de Cortes, en el Municipio de Nacaome, Goascorán Depto. de Valle, en la comunidad del Tigre, Talgua, en los Municipios de Juticalpa y Salamá Depto. de Olancho; y registró la capitalización del proyecto de restauración de caminos en zonas productivas del Depto. de Lempira, aldea Montecristo Municipio San Francisco del Coray, departamento de Valle.
- La Dirección Nacional de Parques y Recreación Capitalización de la construcción del parque infantil municipio de Lejamani y cancha multiusos en el municipio de Ajuterique, parque infantil en el casco urbano del municipio de Guarizama departamento de Olancho, San Sebastián departamento de Comayagua, municipio de Azacualpa departamento de Santa Barbara, municipio de San Marcos de La Sierra Intibucá, Municipio de Santos Guardiola, municipio de Útila.



Reclasificación:

Se registraron reclasificaciones por afectaciones erróneas en las cuentas contables a nivel de auxiliares de las siguientes instituciones:

- Administración Aduanera de Honduras
- Programa Nacional de Desarrollo Rural y Urbano Sostenible
- Deuda Pública
- Inversión Estratégica de Honduras
- Secretaría de Infraestructura y Transporte
- Secretaría de Infraestructura y Servicios Públicos

NOTA 45

1291 Activos Intangibles

El saldo refleja el monto total de la adquisición de derechos por el uso de activos de la propiedad industrial, comercial, intelectual, el conocimiento científico y tecnológico, diseños, licencias, concesiones y otros.

Código	Descripción	Activos al 31/10/2024	Inversión en Activos nuevos	Baja o venta de Activos	Donaciones de Activos recibidos	Reclasificaciones		Activos al 31/10/2025
						Debe	Haber	
12911	Activos Intangibles	4,240,544,195.78	1,084,670,079.10	453,249.50	0.00	4,973,224.57	69,666,560.90	5,260,067,688.85
Totales		4,240,544,195.78	1,084,670,079.10	453,249.50	0.00	4,973,224.57	69,666,560.90	5,260,067,688.85

Las variaciones se deben a:

Inversión en Activos Nuevos:

- Registro Nacional de las Personas, servicio de ORACLE, instalación, del sistema operativo, licencias y Renovación del dominio web RNP.HN.
- Servicio de Administración de Rentas, renovación de licenciamientos informáticos y migración de bases de datos.
- Dirección General de la Marina Mercante, adquisición de licencias informáticas de Microsoft para distribuirse en las regionales.
- Secretaría de Agricultura y Ganadería, adquisición por licencia de diseño asistido.
- Comisión Reguladora de Energía Eléctrica, adquisición de licencias informáticas y renovación licencias software Adobe Acrobat, renovación de Microsoft visual.
- Dirección de Niñez, Adolescencia y Familia, servicio de renovación de dominios y certificado de seguridad y licencias Sophos.



- Instituto de Acceso a la Información Pública, pago de licencia IFX Cloud Server y renovación de licencias APPLE developer program, IFX Cloud Server.
- Servicio Nacional de Emprendimiento y de Pequeños Negocios, adquisición de renovación licencias ESET PROTECT ADVANCED y Licencias Zoom.
- Dirección General de Cinematografía, renovación de dominios, adquisición de licencias informáticas y Antivirus.
- Secretaría para el Desarrollo, adquisición de licencias office 365 y Visio Plan 1.
- Comisión Nacional de Telecomunicaciones, contratación de servicio de soporte técnico, servicio de diseño y digitalización del proyecto Laboratorio Virtual de Mujeres.
- Instituto de la Propiedad, renovación de adquisición de renovación de licencias de Microsoft, Visio, Power BI y Project.
- Secretaría de la Presidencia, adquisición de licencias de Microsoft Bussinnes Estándar.
- Dirección de Gestión por Resultados, renovación de dominios y adquisición de licencias de Office.
- Secretaría de Salud, adquisición por renovación de dominio, implementación de la Tecnología de STP para apoyar en la captura de información relacionada con el Covid.
- Agencia Hondureña de Aeronáutica Civil, adquisición de licencias de Office.
- Fondo Hondureño de Inversión Social, adquisición de Suministros de 4 Unidades de licencia CYPECAD, y 4 unidades de CYPE CONNET en el Marco de Proyecto CONVIVIR FASE II.
- Programa de la Red Solidaria, adquisición de licencias de la plataforma de Formación y Certificación Docente, adquisición de servidores de almacenamiento.
- Secretaría de Transparencia y Lucha contra la Corrupción, adquisición de Licencias Visio y Licencias Project Plan3.
- Registro Nacional de las Personas, adquisición de Licencia Oracle Cloud
- Consejo Nacional Electoral, adquisición de aplicaciones informáticas para el periodo 2024-2025.
- Instituto de Migración, Suministro de Hardware y Software, e insumo para la implementación del Sistema de Control Migratorio con biométrica de reconocimiento facial y dactilar.
- Pago por adquisición de sistema de geolocalización y triangulación de las llamadas para el Sistema Nacional de Emergencia Nueve Uno Uno.
- Comisión Nacional de telecomunicaciones, Pago por compra de (49 licencias de Software HTZ Comunicaciones) para ser utilizadas por la Dirección de DIGER.
- Consejo Nacional Electoral, pago de bienes de uso, correspondiente a las Elecciones Generales 2025, Decreto 42-2025.



Baja o Venta de Activos:

- Secretaría de desarrollo Económico, Descargo de la cuenta contable 12911, por Licencias y Suscripciones vencidas del office Software de gestión de licencias Adobe Creative Cloud.
- Secretaría de desarrollo Económico, Descargo de la cuenta contable 12911, por Licencias y Suscripciones vencidas de protección antivirus Endpoint Security.

Reclasificaciones:

Se registro reclasificación por afectación errónea en las cuentas contables a nivel de auxiliares de las siguientes Instituciones:

- Comisión Administradora Zona Libre Turística Islas de la Bahía
- Dirección de Gestión por Resultados
- Administración Aduanera de Honduras

NOTA 46

1311 Tierras y Terrenos en Concesión

El saldo refleja el valor de 12 manzanas de terrenos que el Gobierno ha otorgado en concesión ubicado en el departamento de Comayagua para la construcción del Aeropuerto Internacional de Palmerola, según Decreto Ejecutivo 016-2016 y Legislativo No. 71-2016.

Código	Descripción	Activos al 31/10/2024	Inversión en Activos nuevos	Baja o venta de Activos	Donaciones de Activos recibidos	Reclasificaciones		Activos al 31/10/2025
						Debe	Haber	
13111	Tierras y Terrenos en concesión	12,000.00	0.00	0.00	0.00	0.00	0.00	12,000.00
Totales		12,000.00	0.00	0.00	0.00	0.00	0.00	12,000.00

NOTA 47

1351 Aeropuertos en Concesión

El saldo refleja el valor de los aeropuertos que el Gobierno ha otorgado en concesión.

Código	Descripción	Activos al 31/10/2024	Inversión en Activos nuevos	Baja o venta de Activos	Donaciones de Activos recibidos	Reclasificaciones		Activos al 31/10/2025
						Debe	Haber	
13511	Aeropuertos en Concesión	1,512,999,743.61	0.00	0.00	0.00	0.00	0.00	1,512,999,743.61
Totales		1,512,999,743.61	0.00	0.00	0.00	0.00	0.00	1,512,999,743.61



NOTA 48

1354 Carreteras, Calles y Puentes en Concesión

El saldo refleja el valor de las Carreteras, Calles y Puentes que el Gobierno ha otorgado en concesión.

Código	Descripción	Activos al 31/10/2024	Inversión en Activos Nuevos	Capitalización de Activos	Donaciones de Activos Recibidas	Reclasificaciones		Activos al 31/10/2025
						Debe	Haber	
13541	Carreteras, Calles y Puentes en Concesión	5,345,484,062.10	14,742,373.32	0.00	0.00	0.00	0.00	5,360,226,435.42
Totales		5,345,484,062.10	14,742,373.32	0.00	0.00	0.00	0.00	5,360,226,435.42

Descripción del Activo en Concesión	Nombre del Proyecto	31/10/2025	31/10/2024	Variación
Carretera Goascorán- Villa de San Antonio y Tegucigalpa-San Pedro Sula- Cortes	Corredor Logístico	3,251,553,044.89	3,236,810,671.57	14,742,373.32
Carretera El Progreso-Tela, San Pedro Sula -El Progreso y La Barca-El Progreso	Corredor Turístico	1,042,384,057.18	1,042,384,057.18	0.00
Red Vial de San Pedro Sula	Siglo XXI	1,066,289,333.35	1,066,289,333.35	0.00
Totales		5,360,226,435.42	5,345,484,062.10	14,742,373.32

La variación en la cuenta 1354 Carreteras, Calles y Puentes en Concesión se debe a las inversiones ejecutadas por los concesionarios al 31 de octubre de 2025, por L14,742,373.32 con base a la información remitida por la Superintendencia de Alianza Público Privada.

Carreteras Calles y Puentes Concesionadas

- Proyecto Corredor Logístico. - Carretera Goascorán - Villa de San Antonio y Tegucigalpa-San Pedro Sula- Cortes; mediante Decreto Legislativo No. 204-2012 adjudicado a Concesionaria Vial de Honduras S. A de C. V, con una Inversión ejecutada al 31 de octubre de 2025 de L3,251,553,044.89
- Proyecto Corredor Turístico carretera El Progreso -Tela, San Pedro Sula - El Progreso y La Barca-El Progreso; mediante Decreto Legislativo No. 204-2012; adjudicado al concesionario Autopistas del Atlántico, S. A. de C.V. con una inversión ejecutada al 30 de junio de 2018 de L1,042,384,057.18; el Congreso Nacional aprobó “Acuerdo de Terminación Anticipada de Contrato” mediante Decreto Legislativo No. 186-2018, publicado en el diario oficial La Gaceta.



- Red Vial de San Pedro Sula mediante Decreto Legislativo No. 369-2013; adjudicado al concesionario Consorcio SPS Siglo XXI, con una inversión ejecutada al 31 de octubre de 2025 de L1,066,289,333.35.

NOTA 49

1371 Construcciones en Concesión

El saldo refleja el valor de las construcciones que el Gobierno ha concesionado y está integrado por las subcuentas:

Descripción	Activos al 31/10/2024	Inversión en Activos Nuevos	Capitalización de Activos	Donaciones de Activos Recibidas	Reclasificaciones		Activos al 31/10/2025
					Debe	Haber	
Construcción de Edificios en Concesión	6,340,281,307.32	383,638,646.17	0.00	0.00	0.00	0.00	6,723,919,953.49
Construcción de Aeropuertos en Concesión	2,762,244,166.00	0.00	0.00	0.00	0.00	0.00	2,762,244,166.00
Totales	9,102,525,473.32	383,638,646.17	0.00	0.00	0.00	0.00	9,486,164,119.49

Descripción de la Construcción en Concesión	Nombre del Proyecto	31/10/2025	31/10/2024	Variación
Edificio que alberga las Instituciones del Estado	Centro Cívico Gubernamental José Cecilio del Valle	6,723,919,953.49	6,340,281,307.32	383,638,646.17
Aeropuerto Internacional de Palmerola	Diseño Construcción, Financiamiento, Operación y Mantenimiento del Aeropuerto Internacional de Palmerola	2,762,244,166.00	2,762,244,166.00	0.00
Totales		9,486,164,119.49	9,102,525,473.32	383,638,646.17

La variación en la cuenta 13711 Construcción de Edificios en Concesión por las inversiones ejecutadas por la concesionaria Desarrolladora y Operadora de Infraestructura de Honduras S. A. de C. V. al 31 de octubre de 2025 del proyecto Centro Cívico Gubernamental L383,638,646.17.



NOTA 50

2111 Cuentas por Pagar

El saldo refleja el monto por deudas con proveedores, generadas por operaciones habituales de la Institución, con contratistas de obras proyectadas en las Secretarías de Estado; así como los gastos de la Presidencia, Congreso Nacional, la Corte Suprema de Justicia y el Ministerio Público, con vencimiento dentro de los doce meses de su constitución. La cuenta está Integrada por las siguientes subcuentas:

Código	Descripción	31/10/2025	31/10/2024	Variación
21111	Cuentas por Pagar Comerciales	2,216,468,387.27	1,593,696,127.44	622,772,259.83
21112	Cuentas por Pagar Contratistas	147,309,640.58	661,366,941.86	-514,057,301.28
21113	Cuentas por Pagar de Otras Instituciones del Gobierno Central	1,902,923,866.35	1,669,501,182.01	233,422,684.34
Totales		4,266,701,894.20	3,924,564,251.31	342,137,642.89

Las variaciones en la cuenta se deben a:

Aumentos:

- En la subcuenta 21111 por obligaciones registradas por las instituciones de la Administración Central, con mayor impacto en la Secretaría de Salud, y el Consejo Nacional Electoral; que quedaron pendientes de pago al cierre de octubre de 2025.
- En la subcuenta 21113, el Poder Judicial registró obligaciones para el pago de sueldos y salarios, aguinaldo, gastos fijos y adquisiciones de bienes y servicios, que quedaron pendientes de pago al cierre de octubre de 2025.

Disminución:

- En la subcuenta 21112 por el pago de estimaciones de contratos de construcción en diferentes Municipios del país, registrados por el Fondo Hondureño de Inversión Social.

21111 Cuentas por Pagar Comerciales

El saldo refleja el monto de las obligaciones de servicios públicos, contratos de arrendamiento, viáticos, servicios de alimentación en capacitaciones, pasajes, entre otros gastos.

Análisis de Antigüedad de Saldos

Institución	0 a 30 días	31 a 60 días	61 a 90 días	91 a 180 días	Más de 180 días	Saldo al 31/10/2025
Comisionado Nacional de Derechos Humanos	1,118,359.77	0.00	10,641.00	0.00	0.00	1,129,000.77



Institución	0 a 30 días	31 a 60 días	61 a 90 días	91 a 180 días	Más de 180 días	Saldo al 31/10/2025
Consejo Nacional Electoral	6,337,007.67	64,046.67	309,662,420.05	588,760.00	0.00	316,652,234.39
Tribunal de Justicia Electoral	3,008,898.00	0.00	0.00	0.00	0.00	3,008,898.00
Fondo Hondureño de Inversión Social	9,422,840.31	0.00	0.00	0.00	0.00	9,422,840.31
Instituto de la Propiedad	2,413,152.73	6,286.69	3,937.50	4,551.50	0.00	2,427,928.42
Instituto Nacional de la Juventud	694,401.50	0.00	0.00	575.00	0.00	694,976.50
Instituto Nacional de Conservación y Desarrollo Forestal	735,529.06	0.00	0.00	0.00	0.00	735,529.06
Secretaría de la Presidencia	14,528,475.76	0.00	2,187.50	0.00	0.00	14,530,663.26
Instituto de Acceso a la Información Pública	243,478.67	45,304.25	112,043.22	70,665.95	0.00	471,492.09
Comisión Nacional de Vivienda y Asentamientos Humanos	299,489.78	95,000.00	0.00	0.00	0.00	394,489.78
Instituto Hondureño de Geología y Minas	26,912.41	0.00	0.00	0.00	0.00	26,912.41
Servicio de Administración de Rentas	7,015,371.50	0.00	0.00	0.00	0.00	7,015,371.50
Servicio Nacional de Emprendimiento y de Pequeños Negocios	1,589,513.77	0.00	0.00	10,609.37	0.00	1,600,123.14
Secretaría de Gobernación, Justicia y Descentralización	1,008,817.24	0.00	200.00	0.00	0.00	1,009,017.24
Comisión Permanente de Contingencias	1,161,123.58	0.00	11,432.00	0.00	0.00	1,172,555.58
Empresa Nacional de Artes Gráficas	5,707,844.08	67,300.00	0.00	73,250.00	0.00	5,848,394.08
Instituto Nacional Penitenciario	67,429,552.44	0.00	0.00	0.00	0.00	67,429,552.44
Instituto Nacional de Migración	12,570,386.92	1,786.40	377,821.93	22,209.38	0.00	12,972,204.63
Instituto Nacional para la Atención a Menores Infractores	2,189,989.97	399,165.00	0.00	290.00	11,800.84	2,601,245.81
Secretaría de Educación	17,286,052.53	1,461,394.75	6,109.30	20.00	0.00	18,753,576.58
Centro Nacional de Educación para el Trabajo	40,846.07	0.00	0.00	0.00	0.00	40,846.07



Institución	0 a 30 días	31 a 60 días	61 a 90 días	91 a 180 días	Más de 180 días	Saldo al 31/10/2025
Secretaría de Salud	252,634,434.04	226,183,452.55	68,684,220.46	98,322,156.15	38,476,495.55	684,300,758.75
Ente Regulador de Servicios de Agua Potable y Saneamiento	109,821.37	0.00	0.00	0.00	0.00	109,821.37
Agencia de Regulación Sanitaria	941,148.15	0.00	0.00	0.00	0.00	941,148.15
Secretaría de Seguridad	43,498,602.55	0.00	0.00	0.00	0.00	43,498,602.55
Dirección de Asuntos Disciplinarios Policiales	50,374.88	0.00	0.00	0.00	0.00	50,374.88
Secretaría de Relaciones Exteriores y Cooperación Internacional	1,080,579.49	0.00	0.00	19,614.40	0.00	1,100,193.89
Secretaría de Defensa	330,536,357.77	242,236,193.49	9,425,700.26	12,935,088.71	19,647.83	595,152,988.06
Agencia Hondureña de Aeronáutica Civil	528,421.88	0.00	0.00	0.00	0.00	528,421.88
Secretaría de Finanza	545,370.95	0.00	0.00	0.00	0.00	545,370.95
Comisión Nacional de Telecomunicaciones	141,645.29	159,799.43	0.00	2,970,053.82	0.00	3,271,498.54
Comisión Administradora Zona Libre Turística Islas de la Bahía	290,366.12	0.00	0.00	0.00	0.00	290,366.12
Dirección Nacional de Bienes del Estado	184,396.46	0.00	0.00	0.00	0.00	184,396.46
Hondureño de Transporte Terrestre	32,579.73	0.00	0.00	4,421.88	0.00	37,001.61
Secretaría de Trabajo y Seguridad Social	3,483,350.29	5,347,885.18	0.00	18,991.80	8,765.63	8,858,992.90
Secretaría de Agricultura y Ganadería	4,521,105.73	0.00	0.00	281.25	0.00	4,521,386.98
Dirección de Ciencia y Tecnología Agropecuaria	130,636.24	0.00	0.00	0.00	0.00	130,636.24
Programa Nacional de Desarrollo Rural y Urbano Sostenible	616,580.92	0.00	0.00	0.00	0.00	616,580.92
Servicio Nacional de Sanidad e Inocuidad Agroalimentaria	3,234.38	0.00	7,928.88	11,078.13	38,657.87	60,899.26



Institución	0 a 30 días	31 a 60 días	61 a 90 días	91 a 180 días	Más de 180 días	Saldo al 31/10/2025
Secretaría de Recursos Naturales y Ambiente (MI AMBIENTE+)	6,030,410.86	12,036.75	0.00	12,036.75	0.00	6,054,484.36
Comisión Reguladora de Energía Eléctrica	704,498.32	0.00	0.00	0.00	0.00	704,498.32
Centro de la Cultura Garinagu de Honduras	44,125.00	0.00	0.00	0.00	0.00	44,125.00
Registro Nacional de las Personas	6,724,323.55	6,156,357.31	2,000.00	0.00	0.00	12,882,680.86
Dirección Nacional de Parques y Recreación D	37,533.11	0.00	0.00	0.00	0.00	37,533.11
Dirección Nacional del Programa Ciudad Mujer	946,722.21	30,000.00	0.00	0.00	64,975.48	1,041,697.69
Secretaría de Desarrollo Económico	196,068.68	0.00	0.00	0.00	0.00	196,068.68
Secretaría de Derechos Humanos	2,164,575.92	283,591.15	0.00	0.00	0.00	2,448,167.07
Comisión Interinstitucional contra la Explotación Sexual Comercial	23,025.40	0.00	0.00	0.00	0.00	23,025.40
Secretaría de Energía	179,019.96	0.00	0.00	0.00	0.00	179,019.96
Administración Aduanera de Honduras	551,729.32	0.00	0.00	3,312.50	0.00	555,041.82
Dirección General de Cinematografía	1,799,484.82	0.00	0.00	0.00	0.00	1,799,484.82
Secretaría de Asuntos de la Mujer	1,095,709.48	454,881.50	115,048.53	132,875.27	0.00	1,798,514.78
Secretaría para el Desarrollo y Seguimiento de Proyectos y Acuerdos	3,212,764.29	0.00	0.00	0.00	0.00	3,212,764.29
Secretaría de Planificación Estratégica	9,309,055.95	1,607,909.27	0.00	367,571.78	29,312.51	11,313,849.51
Secretaría de Transparencia y Lucha contra la Corrupción	918,052.06	206,123.20	0.00	0.00	0.00	1,124,175.26
Secretaría de las Culturas, las Artes y los Patrimonios de los Pueblos de Honduras	1,984,799.80	0.00	0.00	16,928.13	5,475.00	2,007,202.93



Institución	0 a 30 días	31 a 60 días	61 a 90 días	91 a 180 días	Más de 180 días	Saldo al 31/10/2025
Secretaría de Infraestructura y Transporte	33,290,442.85	4,887.75	0.00	0.00	0.00	33,295,330.60
Secretaría de Desarrollo Social	2,052,512.53	0.00	0.00	0.00	0.00	2,052,512.53
Comisión Nacional de Deportes, Educación Física y Recreación	2,165,009.52	3,910.00	0.00	0.00	0.00	2,168,919.52
Dirección de Gestión por Resultados	4,906,416.30	0.00	0.00	36,890.17	0.00	4,943,306.47
Programa de la Red Solidaria	1,825,405.23	34,500.02	0.00	0.00	0.00	1,859,905.25
Secretaría de Desarrollo Comunitario, Agua y Saneamiento	283,553.85	6,703.13	4,640.63	6,390.63	0.00	301,288.24
Programa de Acción Solidaria	946,202.10	311,553,077.00	0.00	0.00	0.00	312,499,279.10
Administración Nacional de Servicio Civil	494,271.20	0.00	0.00	0.00	0.00	494,271.20
Secretaría de Niñez, Adolescencia y Familia	1,291,333.29	2,615.64	0.00	0.00	0.00	1,293,948.93
Totales	877,334,095.60	796,424,207.13	388,426,331.26	115,628,622.57	38,655,130.71	2,216,468,387.27

21112 Cuentas por Pagar Contratistas

Refleja los valores adeudados por contratos de construcción, reparación, mantenimiento y supervisión de proyectos en ejecución.

Análisis de Antigüedad de Saldos

Institución	0 a 30 días	31 a 60 días	61 a 90 días	91 a 180 días	Más de 180 días	Saldo al 31/10/2025
Fondo Hondureño de Inversión Social	58,679,090.07	15,502,721.48	0.00	0.00	0.00	74,181,811.55
Secretaría de la Presidencia	452,894.83	0.00	0.00	0.00	0.00	452,894.83
Empresa Nacional de Artes Gráficas	5,212,562.00	0.00	0.00	0.00	0.00	5,212,562.00
Secretaría de Educación	16,194,147.57	0.00	0.00	0.00	0.00	16,194,147.57
Secretaría de Seguridad	1,573,451.00	0.00	0.00	0.00	0.00	1,573,451.00
Secretaría de Defensa Nacional	17,796,957.40	0.00	0.00	0.00	0.00	17,796,957.40
Comisión Nacional de Telecomunicaciones	0.00	0.00	6,478,527.12	0.00	0.00	6,478,527.12



Institución	0 a 30 días	31 a 60 días	61 a 90 días	91 a 180 días	Más de 180 días	Saldo al 31/10/2025
Comisión Administradora Zona Libre Turística Islas de la Bahía	0.00	799,839.38	0.00	0.00	0.00	799,839.38
Secretaría de Recursos Naturales y Ambiente	4,159,072.39	0.00	0.00	0.00	0.00	4,159,072.39
Administración Aduanera de Honduras	0.00	1,138,162.35	0.00	0.00	0.00	1,138,162.35
Secretaría de Infraestructura y Transporte	12,776,384.98	0.00	0.00	0.00	0.00	12,776,384.98
Comisión Nacional de Deportes, Educación Física y Recreación	6,545,830.01	0.00	0.00	0.00	0.00	6,545,830.01
Totales	123,390,390.25	17,440,723.21	6,478,527.12	0.00	0.00	147,309,640.58

21113 Cuentas por Pagar de Otras Instituciones del Gobierno Central

El saldo refleja el monto de las obligaciones contraídas por el Congreso Nacional y el Poder Judicial.

Análisis de Antigüedad de Saldos

Institución	0 a 30 días	31 a 60 días	61 a 90 días	91 a 180 días	Más de 180 días	Saldo al 31/10/2025
Congreso Nacional	126,941,666.67	126,941,666.67	126,941,666.67	253,883,333.34	0.00	634,708,333.35
Poder Judicial	279,673,929.00	279,673,929.00	279,673,929.00	429,193,746.00	0.00	1,268,215,533.00
Totales	406,615,595.67	406,615,595.67	406,615,595.67	683,077,079.34	0.00	1,902,923,866.35

NOTA 51

2112 Remuneraciones por Pagar

El saldo refleja el monto de las obligaciones por sueldos y salarios al personal de las Secretarías de Estado mediante planillas por personal permanente, de contrato y jornales, honorarios profesionales y gastos de representación a funcionarios de las Secretarías de Estado. La cuenta está integrada por las siguientes subcuentas:

Código	Descripción	31/10/2025	31/10/2024	Variación
21121	Sueldos y Salarios por Pagar	146,000,420.04	110,205,529.64	35,794,890.40
21122	Otros Servicios No Personales por Pagar	225,527,486.69	119,590,980.29	105,936,506.40
21123	Sueldos y Salarios por Pagar Sistema de Planillas	61,639,573.90	61,639,573.90	0.00



Código	Descripción	31/10/2025	31/10/2024	Variación
21124	Gastos de Representación Por Pagar	195,000.00	330,000.00	-135,000.00
Totales		433,362,480.63	291,766,083.83	141,596,396.80

Las variaciones en la cuenta se deben a:

Aumentos:

- En la subcuenta 21121, por el registro de sueldos registrados por las instituciones de la Administración Central, que quedaron pendientes de pago al cierre de octubre de 2025, con mayor impacto en el Consejo Nacional Electoral.
- En la subcuenta 21122 por el registro de obligaciones registradas por las instituciones de la Administración Central, con mayor impacto en el Consejo Nacional Electoral y la Secretaría de Salud.

Disminución:

- En la subcuenta 21124, con relación al 31 de octubre de 2024, registro menos gastos de representación en La Secretaría de Educación, Secretaría de planificación Estratégica y la secretaría de Agricultura y Ganadería.

21121 Sueldos y Salarios por Pagar

El saldo refleja el monto de las obligaciones por sueldos y salarios al personal de las Secretarías de Estado mediante planillas por personal permanente, de contrato y jornales.

Análisis de Antigüedad de Saldos

Institución	0 a 30 días	31 a 60 días	61 a 90 días	91 a 180 días	Más de 180 días	Saldo al 31/10/2025
Comisionado Nacional de Derechos Humanos	2,207.16	0.00	0.00	0.00	0.00	2,207.16
Consejo Nacional Electoral	7,844,341.08	0.00	68,625,968.34	0.00	0.00	76,470,309.42
Fondo Hondureño de Inversión Social	131,322.80	0.00	0.00	0.00	26,059.82	157,382.62
Instituto de la Propiedad	1,486,589.64	0.00	3,514.18	2,294.74	0.00	1,492,398.56
Instituto Nacional de la Juventud	0.00	0.00	0.00	595.16	0.00	595.16
Instituto Nacional de Conservación y Desarrollo Forestal	659,785.34	73,114.19	0.00	350.03	0.00	733,249.56
Instituto Hondureño de Geología y Minas	24,275.69	0.00	0.00	0.00	0.00	24,275.69



Institución	0 a 30 días	31 a 60 días	61 a 90 días	91 a 180 días	Más de 180 días	Saldo al 31/10/2025
Servicio de Administración de Rentas	12,191,054.56	17,010.99	9,702.00	37,484.54	0.00	12,255,252.09
Servicio Nacional de Emprendimiento y de Pequeños Negocios	1,794,983.38	0.00	0.00	0.00	0.00	1,794,983.38
Secretaría de Gobernación, Justicia y Descentralización	337,135.47	0.00	0.00	0.00	0.00	337,135.47
Secretaría de Estado en los Despachos de Gestión de Riesgos y Contingencias N	17,040.00	33,596.13	0.00	38,511.05	29,291.14	118,438.32
Instituto Nacional Penitenciario	104,423.89	0.00	0.00	0.00	0.00	104,423.89
Instituto Nacional de Migración	347,913.86	0.00	14,348.17	3,140.50	0.00	365,402.53
Instituto Nacional para la Atención a Menores Infractores	4,950.00	0.00	0.00	0.00	0.00	4,950.00
Secretaría de Educación	8,739,887.85	588,556.38	2,234,263.70	966,005.68	0.00	12,528,713.61
Secretaría de Salud	26,761,410.86	1,393,113.30	1,338,092.21	1,561,296.68	28,597.87	31,082,510.92
Agencia de Regulación Sanitaria	1,263,860.13	0.00	0.00	0.00	0.00	1,263,860.13
Secretaría de Seguridad	40,540.67	28,000.00	37,973.80	24,863.46	96,676.76	228,054.69
Secretaría de Relaciones Exteriores y Cooperación Internacional	2,027,542.05	20.00	0.00	0.00	0.00	2,027,562.05
Secretaría de Defensa Nacional	2,590,377.94	593,934.35	294,110.00	0.00	0.00	3,478,422.29
Dirección Nacional de Bienes del Estado	114,312.45	0.00	0.00	560.00	0.00	114,872.45
Secretaría de Trabajo y Seguridad Social	20,900.00	0.00	0.00	7,250.00	0.00	28,150.00
Programa Nacional de Desarrollo Rural y Urbano Sostenible	64,306.67	0.00	0.00	0.00	0.00	64,306.67
Servicio Nacional de Sanidad e	36,690.89	0.00	0.00	0.00	0.00	36,690.89



Secretaría de
Finanzas
Gobierno de la República

Institución	0 a 30 días	31 a 60 días	61 a 90 días	91 a 180 días	Más de 180 días	Saldo al 31/10/2025
Inocuidad Agroalimentaria						
Registro Nacional de las Personas	21,496.67	0.00	0.00	0.00	0.00	21,496.67
Dirección Nacional del Programa Ciudad Mujer	24,311.47	0.00	0.00	0.00	0.00	24,311.47
Secretaría de Desarrollo Económico	114,940.50	0.00	0.00	0.00	0.00	114,940.50
Comisión Interinstitucional contra la Explotación Sexual Comercial y Trata de Pers	131,376.67	0.00	0.00	0.00	0.00	131,376.67
Secretaría de Energía	160,215.00	0.00	0.00	0.00	0.00	160,215.00
Administración Aduanera de Honduras	0.00	0.00	0.00	44,608.93	2,457.47	47,066.40
Secretaría de Asuntos de la Mujer	225,100.00	0.00	0.00	0.00	0.00	225,100.00
Secretaría de Planificación Estratégica	160,860.00	0.00	40,000.00	0.00	0.00	200,860.00
Secretaría de Transparencia y Lucha contra la Corrupción	298,000.00	0.00	0.00	0.00	0.00	298,000.00
Secretaría de las Culturas, las Artes y los Patrimonios de los Pueblos de Hondura	4,483.33	0.00	0.00	0.00	0.00	4,483.33
Secretaría de Desarrollo Social	18,333.33	0.00	0.00	0.00	0.00	18,333.33
Comisión Nacional de Deportes, Educación Física y Recreación	0.00	1,400.00	0.00	0.00	0.00	1,400.00
Programa de Acción Solidaria	0.00	0.00	34,845.23	0.00	0.00	34,845.23
Secretaría de Niñez, Adolescencia y Familia	3,843.89	0.00	0.00	0.00	0.00	3,843.89
Totales	67,768,813.24	2,728,745.34	72,632,817.63	2,686,960.77	183,083.06	146,000,420.04



21122 Otros Servicios No Personales por Pagar

El saldo refleja el monto de las obligaciones por honorarios profesionales a personas y empresas de servicio nacionales y extranjeras contratadas por las Secretarías de Estado.

Análisis de Antigüedad de Saldos

Institución	0 a 30 días	31 a 60 días	61 a 90 días	91 a 180 días	Más de 180 días	Saldo al 31/10/2025
Consejo Nacional Electoral	0.00	0.00	137,667,159.50	0.00	0.00	137,667,159.50
Fondo Hondureño de Inversión Social	1,686,416.33	0.00	0.00	86,145.51	0.00	1,772,561.84
Instituto de la Propiedad	260,000.00	111,539.51	0.00	0.00	0.00	371,539.51
Instituto Hondureño de Geología y Minas	87,750.00	0.00	0.00	0.00	0.00	87,750.00
Secretaría de Gobernación, Justicia y Descentralización	624,135.00	144,900.00	0.00	0.00	0.00	769,035.00
Instituto Nacional de Migración	0.00	0.00	0.00	24,000.00	0.00	24,000.00
Instituto Nacional para la Atención a Menores Infractores	28,000.00	0.00	0.00	0.00	0.00	28,000.00
Secretaría de Educación	50,000.00	0.00	0.00	0.00	0.00	50,000.00
Secretaría de Salud	12,649,819.87	49,800,329.00	18,666.67	0.00	0.00	62,468,815.54
Agencia de Regulación Sanitaria	32,000.00	63,300.00	0.00	0.00	0.00	95,300.00
Secretaría de Seguridad	208,889.68	0.00	0.00	0.00	0.00	208,889.68
Secretaría de Relaciones Exteriores y Cooperación Internacional	27,500.00	80,000.00	0.00	0.00	0.00	107,500.00
Secretaría de Defensa	543,624.00	0.00	0.00	0.00	0.00	543,624.00
Comisión Nacional de Telecomunicaciones	0.00	0.00	249,276.30	0.00	0.00	249,276.30
Comisión Administradora Zona Libre Turística Islas de la Bahía	0.00	0.00	0.00	636,723.69	0.00	636,723.69
Secretaría de Agricultura y Ganadería	7,301,316.40	0.00	0.00	0.00	0.00	7,301,316.40



Institución	0 a 30 días	31 a 60 días	61 a 90 días	91 a 180 días	Más de 180 días	Saldo al 31/10/2025
Comisión Reguladora de Energía Eléctrica	34,850.98	0.00	0.00	0.00	0.00	34,850.98
Registro Nacional de las Personas	0.00	96,000.00	0.00	0.00	0.00	96,000.00
Dirección Nacional del Programa Ciudad Mujer	21,000.00	21,000.00	0.00	35,000.00	0.00	77,000.00
Secretaría de las Culturas, las Artes y los Patrimonios de los Pueblos de Honduras	192,125.09	0.00	0.00	0.00	0.00	192,125.09
Secretaría de Infraestructura y Transporte	2,603,268.86	0.00	0.00	156,762.88	151,537.28	2,911,569.02
Dirección de Gestión por Resultados	9,520,258.78	0.00	0.00	0.00	0.00	9,520,258.78
Programa de la Red Solidaria	287,611.36	0.00	0.00	0.00	0.00	287,611.36
Secretaría de Niñez, Adolescencia y Familia	26,580.00	0.00	0.00	0.00	0.00	26,580.00
Totales	36,185,146.35	50,317,068.51	137,935,102.47	938,632.08	151,537.28	225,527,486.69

21123 Sueldos y Salarios por Pagar Sistema de Planillas

El saldo de L61,639,573.90 refleja los sueldos y salarios de la Secretaría de Educación registrados en gestiones anteriores y que están pendientes de pago.

21124 Gastos de Representación por Pagar

El saldo de L195,000.00 refleja las erogaciones efectuadas a favor de Secretarios de Estado, Directores y demás funcionarios que ejercen funciones de dirección o administración en cualquier dependencia del Estado, para representarlas en congresos, convenciones, reuniones de trabajo, de análisis o en general en la atención de asuntos relacionados con su cargo; en base al Artículo No. 65 de la Ley de Fortalecimiento de los Ingresos, Equidad Social y Racionalización del Gasto Público.

Análisis de Antigüedad de Saldos

Institución	0 a 30 días	31 a 60 días	61 a 90 días	91 a 180 días	Más de 180 días	Saldo al 31/10/2025
Secretaría de Educación	40,000.00	0.00	0.00	0.00	0.00	40,000.00
Secretaría de Seguridad	0.00	0.00	0.00	50,000.00	0.00	50,000.00



Institución	0 a 30 días	31 a 60 días	61 a 90 días	91 a 180 días	Más de 180 días	Saldo al 31/10/2025
Secretaría de Agricultura y Ganadería	15,000.00	0.00	0.00	0.00	0.00	15,000.00
Secretaría de las Culturas, las Artes y los Patrimonios de los Pueblos de Honduras	15,000.00	15,000.00	15,000.00	0.00	0.00	45,000.00
Comisión Nacional de Deportes, Educación Física y Recreación	45,000.00	0.00	0.00	0.00	0.00	45,000.00
Totales	115,000.00	15,000.00	15,000.00	50,000.00	0.00	195,000.00

NOTA 52

2113 Aportes y Retenciones por Pagar

El saldo refleja el monto de las obligaciones patronales, deducciones a empleados, pago de prestaciones sociales, vacaciones, cesantía, demandas, indemnizaciones, bonificaciones, horas extras, y devolución de garantías retenidas en los contratos de construcción de mantenimiento de red vial, las devoluciones por aporte de programas sociales y conservación del patrimonio vial; pasivo financiero que comprende transacciones con partes relacionadas. La cuenta está integrada por las siguientes subcuentas:

Código	Descripción	31/10/2025	31/10/2024	Variación
21131	Contribuciones Patronales por Pagar	7,875,656,674.93	7,218,604,545.21	657,052,129.72
21133	Beneficios y Compensaciones por Pagar	63,051,021.85	26,172,164.32	36,878,857.53
21134	Deducciones por Pagar	1,555,263,521.15	1,338,527,367.28	216,736,153.87
21135	Garantías por Pagar	449,199.34	0.00	449,199.34
Totales		9,494,420,417.27	8,583,304,076.81	911,116,340.46

Los aumentos en la cuenta se deben a:

Aumentos:

- En la subcuenta 21131 por el registro del aporte patronal a favor de los Institutos de Previsión, que quedaron pendientes de pago al cierre de octubre de 2025.
- En la subcuenta 21133 presenta un aumento por el registro de compensaciones laborales a favor del personal de las instituciones de la Administración Central, con un mayor impacto en la Secretaría de Defensa Nacional.



- En la subcuenta 21134 por registro de deducción con mayor impacto en: Instituto Nacional de Previsión del Magisterio, Instituto de Jubilaciones y Pensiones de los Empleados y Funcionarios del Poder Ejecutivo, Banco Cuscatlán Honduras.
- En la subcuenta 21135, por registro de garantías de contratos por consultoría para los servicios de especialista formulador del laboratorio nacional de moléculas biológicas genéticas y prototipos de salud.

21131 Contribuciones Patronales por Pagar

El saldo refleja el monto de las obligaciones patronales hacia Entes Públicos y Privados que operan sobre las retribuciones por servicios personales, en cumplimiento de Normas Legales o Acuerdos específicos. El monto de obligaciones por pago de prestaciones sociales y otras retribuciones al personal.

Beneficiario	31/07/2025	31/07/2024	Variación
Instituto Hondureño de Seguridad Social	34,864,362.09	34,390,776.27	473,585.82
Instituto de Jubilaciones y Pensiones de los Empleados y Funcionarios del Poder Ejecutivo	1,198,578,568.77	1,236,094,835.38	-37,516,266.61
Instituto Nacional de Previsión del Magisterio	4,799,139,197.16	3,860,813,374.66	938,325,822.50
Instituto de Previsión Militar	1,843,074,546.91	2,087,006,440.48	-243,931,893.57
BAC Honduras S.A.	0.00	43.74	-43.74
Sin Auxiliar	0.00	299,074.68	-299,074.68
Totales	7,875,656,674.93	7,218,604,545.21	657,052,129.72

21133 Beneficios y Compensaciones por Pagar

El saldo refleja el monto de las obligaciones por pago de prestaciones sociales y otras retribuciones al personal; como ser pago de vacaciones, cesantías, demandas, indemnizaciones, bonificaciones, horas extras.

Análisis de Antigüedad de Saldo

Institución	0 a 30 días	31 a 60 días	61 a 90 días	91 a 180 días	Más de 180 días	Saldo al 31/10/2025
Instituto de la Propiedad	0.00	84,042.66	0.00	0.00	0.00	84,042.66
Instituto Hondureño de Geología y Minas	0.00	1,048,034.33	0.00	0.00	0.00	1,048,034.33
Servicio de Administración de Rentas	1,927,201.62	0.00	714,651.72	865,906.52	0.00	3,507,759.86



Institución	0 a 30 días	31 a 60 días	61 a 90 días	91 a 180 días	Más de 180 días	Saldo al 31/10/2025
Secretaría de Educación	65,357.54	0.00	0.00	0.00	0.00	65,357.54
Secretaría de Salud	0.00	0.00	231,700.00	0.00	0.00	231,700.00
Ente Regulador de Servicios de Agua Potable y Saneamiento	386,213.00	0.00	0.00	0.00	0.00	386,213.00
Secretaría de Relaciones Exteriores y Cooperación Internacional	0.00	0.00	0.00	20.00	290.00	310.00
Secretaría de Defensa Nacional	28,209,185.00	18,339,277.07	0.00	0.00	0.00	46,548,462.07
Secretaría de Trabajo y Seguridad Social	6,733,595.15	0.00	0.00	0.00	0.00	6,733,595.15
Registro Nacional de las Personas	2,840,818.84	0.00	0.00	0.00	43,484.05	2,884,302.89
Administración Aduanera de Honduras	0.00	1,029,359.74	309,544.96	0.00	0.00	1,338,904.70
Secretaría de Infraestructura y Transporte	222,339.65	0.00	0.00	0.00	0.00	222,339.65
Totales	40,384,710.80	20,500,713.80	1,255,896.68	865,926.52	43,774.05	63,051,021.85

21134 Deducciones por Pagar

El saldo de L1,555,263,521.15 refleja las obligaciones que tiene la Tesorería General de la República hacia Entes Públicos y Privados como ser (cooperativas, bancos, sindicatos e instituciones de seguridad social), estas deducciones son de diverso tipo y en los acuerdos se pueden incluir detalles como porcentajes a deducir, modalidades de pago y fechas de transferencia a los destinos finales.

21135 Garantías por Pagar

El saldo corresponde a obligaciones por devolución de retención de garantía de contratos de consultoría.

Análisis de Antigüedad de Saldo

Institución	0 a 30 días	31 a 60 días	61 a 90 días	91 a 180 días	Más de 180 días	Saldo al 31/10/2025
Servicios Financieros de la Administración Central	0.00	0.00	0.00	449,199.34	0.00	449,199.34
Totales	0.00	0.00	0.00	449,199.34	0.00	449,199.34



NOTA 53

2114 Cargas Fiscales

El saldo representa el monto adeudado por tasas e impuestos u otras obligaciones fiscales semejantes y las multas y recargos sobre estos impuestos que hayan sido devengadas y que se encuentran pendientes de pago. La cuenta está integrada por las siguientes subcuentas:

Código	Descripción	31/10/2025	31/10/2024	Variación
21141	Impuestos por Pagar	27,272.73	0.00	27,272.73
21142	Derechos y Tasas por Pagar	362,284.58	712,141.23	-349,856.65
21143	Multas y Recargos por Pagar	0.00	107,486.32	-107,486.32
21144	Gastos Judiciales por Pagar	38,435,269.19	9,350,043.26	29,085,225.93
Totales		38,824,826.50	10,169,670.81	28,655,155.69

Las variaciones en la cuenta se deben a:

Aumentos:

- En la subcuenta 21141, por impuestos registrados por las instituciones de la Administración Central.
- En la subcuenta 21144, por el registro de gastos judiciales para cubrir gastos de bienes y servicios por Litigios y arbitrajes internacionales.

Disminuciones:

- En la subcuenta 21142, por el pago derechos, tasas e impuestos municipales ejecutados por las instituciones de la Administración Central.
- En la subcuenta 21143 por el pago multas y recargos registrados por las instituciones de la Administración Central.

21141 Impuestos por Pagar

El saldo representa el monto adeudado por tasas e impuestos u otras obligaciones fiscales semejantes, que hayan sido devengadas y que se encuentran pendientes de pago.

Análisis de Antigüedad de Saldos

Institución	0 a 30 días	31 a 60 días	61 a 90 días	91 a 180 días	Más de 180 días	Saldo al 31/10/2025
Consejo Nacional Electoral	27,272.73	0.00	0.00	0.00	0.00	27,272.73
Totales	27,272.73	0.00	0.00	0.00	0.00	27,272.73



21142 Derechos y Tasas por Pagar

El saldo representa el monto adeudado por tasas e impuestos u otras obligaciones fiscales semejantes, que hayan sido devengadas y que se encuentran pendientes de pago, como ser: tasa de bomberos, tren de aseo, matrícula de vehículos, tasa municipal por matrícula de vehículos, tasa vial, cambios de placas.

Análisis de Antigüedad de Saldos

Institución	0 a 30 días	31 a 60 días	61 a 90 días	91 a 180 días	Más de 180 días	Saldo al 31/10/2025
Comisionado Nacional de Derechos Humanos	3,154.25	0.00	0.00	0.00	0.00	3,154.25
Consejo Nacional Electoral	9,090.91	0.00	0.00	0.00	0.00	9,090.91
Tribunal de Justicia Electoral	65,000.00	0.00	0.00	0.00	0.00	65,000.00
Instituto de la Propiedad	0.00	0.00	87,129.68	0.00	0.00	87,129.68
Instituto de Acceso a la Información Pública	0.00	250.00	0.00	0.00	0.00	250.00
Servicio de Administración de Rentas	629.38	0.00	0.00	0.00	0.00	629.38
Servicio Nacional de Emprendimiento y de Pequeños Negocios	506.00	0.00	0.00	0.00	0.00	506.00
Secretaría de Gobernación, Justicia y Descentralización	400.00	0.00	0.00	0.00	0.00	400.00
Programa Nacional de Desarrollo Rural y Urbano Sostenible	430.00	0.00	0.00	0.00	0.00	430.00
Secretaría de Recursos Naturales y Ambiente	20,300.00	0.00	0.00	0.00	0.00	20,300.00
Registro Nacional de las Personas	1,200.00	0.00	0.00	0.00	0.00	1,200.00
Secretaría de Asuntos de la Mujer	0.00	0.00	5,148.36	0.00	0.00	5,148.36
Comisión Nacional de Deportes, Educación Física y Recreación	169,046.00	0.00		0.00	0.00	169,046.00
Totales	269,756.54	250.00	92,278.04	0.00	0.00	362,284.58

21143 Multas y Recargos por Pagar

El saldo reflejado en la gestión anterior corresponde a las obligaciones pendientes de pago derivadas de multas y recargos registradas por las Instituciones de la Administración Central.

21144 Gastos Judiciales por Pagar

El saldo representa el monto adeudado por demandas al Estado de Honduras, por diferencias en contratos de rehabilitación de carreteras, y sentencias judiciales emitidas para el reintegro y pago de salarios dejados de percibir.



Análisis de Antigüedad de Saldos

Institución	0 a 30 días	31 a 60 días	61 a 90 días	91 a 180 días	Más de 180 días	Saldo al 31/10/2025
Secretaría de Finanzas	2,834,837.50	0.00	0.00	0.00	0.00	2,834,837.50
Secretaría de Recursos Naturales y Ambiente	1,667,850.00	0.00	0.00	0.00	0.00	1,667,850.00
Registro Nacional de las Personas	0.00	0.00	1,533.34	0.00	0.00	1,533.34
Procuraduría General de la República	0.00	33,732,971.15	0.00	0.00	198,077.20	33,931,048.35
Totales	4,502,687.50	33,732,971.15	1,533.34	0.00	198,077.20	38,435,269.19

NOTA 54

2115 Donaciones, Transferencias y Subsidios por Pagar

El saldo refleja el monto de las donaciones y transferencias otorgadas por el gobierno a las diferentes instituciones del sector público; y los subsidios que el gobierno otorga a terceros, y está integrado por las siguientes subcuentas:

Código	Descripción	31/10/2025	31/10/2024	Variación
21154	Transferencias por Pagar al Sector Público	4,236,292,239.28	3,851,813,287.76	384,478,951.52
21155	Transferencias por Pagar al Sector Privado	498,704,098.20	816,035,098.50	-317,331,000.30
21156	Transferencias por Pagar al Sector Externo	34,417,305.95	37,516,223.56	-3,098,917.61
21157	Subsidios por Pagar al Sector Público	61,817,731.42	648,663,774.69	-586,846,043.27
21158	Subsidios por Pagar al Sector Privado	100,297,516.51	6,443,232.05	93,854,284.46
Totales		4,931,528,891.36	5,360,471,616.56	-428,942,725.20

Las variaciones en la cuenta se deben a:

Aumentos:

- En la subcuenta 21154, por transferencias registradas por la Secretaría de Gobernación, Justicia y Descentralización, la Secretaría de Educación y la Secretaría de Infraestructura y Transporte



- En la subcuenta 21158, por transferencias pagadas por la Secretaría de Energía para el pago de subsidios por compensación económica para pago de subsidio a favor de empresas distribuidoras de Gas LPG para los cilindros de uso doméstico.

Disminución:

- En la subcuenta 21155, la Red Solidaria pagó transferencia a favor del Banco Nacional de Desarrollo Agrícola, para efectuar el pago de planillas correspondientes a las Transferencias Monetarias Condicionadas (TMC) de Incorporación.
- En la subcuenta 21156, la Secretaría de Relaciones Exteriores y Cooperación Internacional, pagó transferencia a favor del Parlamento Centroamericano.
- En la subcuenta 21157 la Secretaría de Energía pagó los subsidios a favor de la Empresa Nacional de Energía Eléctrica por el subsidio de energía 60/40 y ajuste a la tarifa de todos los clientes de la empresa, al cierre de octubre de 2025.

21154 Transferencias por Pagar al Sector Público

El saldo refleja el monto de las transferencias otorgadas por la Administración Central a las diferentes Instituciones del Sector Público, como: Universidades Nacionales e Instituciones Descentralizadas, para ejecutar gastos de funcionamiento, o ejecutar proyectos de inversión.

Análisis de Antigüedad de Saldos

Institución Otorgante	0 a 30 días	31 a 60 días	61 a 90 días	91 a 180 días	Más de 180 días	Saldo al 31/10/2025
Instituto Nacional de Conservación y Desarrollo Forestal	0.00	0.00	6,375,000.00	56,900,000.00	36,725,000.00	100,000,000.00
Secretaría de la Presidencia	12,273,934.00	6,238,367.00	0.00	0.00	0.00	18,512,301.00
Secretaría de Gobernación, Justicia y Descentralización	456,243,600.98	653,568,667.76	449,184,630.69	1,000,000.00	0.00	1,559,996,899.43
Secretaría de Educación	575,949,861.90	638,958,420.98	309,960,000.00	20,429,966.51	27,542,950.19	1,572,841,199.58
Secretaría de Salud	60,774,339.81	3,778,376.11	1,166,411.45	0.00	79,040,221.24	144,759,348.61
Secretaría de Defensa Nacional	10,948,971.22	10,948,971.22	0.00	0.00	0.00	21,897,942.44
Secretaría de Finanzas	0.00	0.00	0.00	2,800,000.00	0.00	2,800,000.00
Comisión Nacional de Telecomunicaciones	200,000,000.00	0.00	0.00	0.00	0.00	200,000,000.00



Institución Otorgante	0 a 30 días	31 a 60 días	61 a 90 días	91 a 180 días	Más de 180 días	Saldo al 31/10/2025
Secretaría de Trabajo y Seguridad Social	672,333.00	969,570.00	672,333.00	0.00	0.00	2,314,236.00
Secretaría de Agricultura y Ganadería	284,087,118.00	65,918,526.00	34,382,933.00	0.00	0.00	384,388,577.00
Secretaría de Turismo	52,099,559.74	5,819,848.00	27,428,994.15	0.00	0.00	85,348,401.89
Secretaría de Desarrollo Económico	0.00	0.00	0.00	5,433,333.33	0.00	5,433,333.33
Secretaría de Asuntos de la Mujer	0.00	0.00	0.00	26,000,000.00	0.00	26,000,000.00
Secretaría de Infraestructura y Transporte	0.00	76,000,000.00	4,000,000.00	32,000,000.00	0.00	112,000,000.00
Totales	1,653,049,718.65	1,462,200,747.07	833,170,302.29	144,563,299.84	143,308,171.43	4,236,292,239.28

21155 Transferencias por Pagar al Sector Privado

El saldo refleja el monto de las transferencias otorgadas por el Gobierno a las diferentes Instituciones del Sector Privado, como: Hospitales, Asociaciones Hondureñas, programas Nacionales y Organizaciones no Gubernamentales.

Análisis de Antigüedad de Saldos

Institución Otorgante	0 a 30 días	31 a 60 días	61 a 90 días	91 a 180 días	Más de 180 días	Saldo al 31/10/2025
Tribunal Superior de Cuentas	75,000.00	75,000.00	75,000.00	0.00	0.00	225,000.00
Comisionado Nacional de Derechos Humanos	50,000.00	0.00	0.00	0.00	0.00	50,000.00
Consejo Nacional Electoral	160,574,739.00	0.00	0.00	0.00	0.00	160,574,739.00
Instituto Nacional de Conservación y Desarrollo Forestal	0.00	11,359,333.00	0.00	0.00	0.00	11,359,333.00
Secretaría de la Presidencia	2,675,000.00	0.00	0.00	0.00	0.00	2,675,000.00
Programa de Vivienda y Asentamientos Humanos	48,400,000.00	0.00	0.00	0.00	0.00	48,400,000.00



Institución Otorgante	0 a 30 días	31 a 60 días	61 a 90 días	91 a 180 días	Más de 180 días	Saldo al 31/10/2025
Instituto Hondureño de Geología y Minas	70,760.17	0.00	0.00	0.00	0.00	70,760.17
Servicio Nacional de Emprendimiento y de Pequeños Negocios	0.00	12,488,942.89	0.00	0.00	0.00	12,488,942.89
Secretaría de Gobernación, Justicia y Descentralización	5,400,000.00	0.00	0.00	0.00	0.00	5,400,000.00
Instituto Nacional Penitenciario	220,820.40	331,140.68	218,719.36	0.00	0.00	770,680.44
Instituto Nacional de Migración	0.00	0.00	0.00	0.00	2,800.00	2,800.00
Secretaría de Educación	6,717,600.00	2,700,000.00	69,000,000.00	206,429.86	0.00	78,624,029.86
Secretaría de Salud	53,988,459.14	0.00	392,067.88	0.00	0.00	54,380,527.02
Secretaría de Relaciones Exteriores y Cooperación Internacional	405,268.46	100,000.00	235,390.05	0.00	0.00	740,658.51
Secretaría de Defensa Nacional	5,979,405.17	5,518,931.31	4,566,602.89	0.00	0.00	16,064,939.37
Secretaría de Trabajo y Seguridad Social	306,425.00	0.00	0.00	0.00	0.00	306,425.00
Secretaría de Agricultura y Ganadería	0.00	0.00	0.00	1,151,360.00	0.00	1,151,360.00
Dirección de Ciencia y Tecnología Agropecuaria	99,971.96	0.00	0.00	0.00	0.00	99,971.96
Programa Nacional de Desarrollo Rural y Urbano Sostenible	3,067,540.76	2,315,782.08	0.00	0.00	0.00	5,383,322.84
Procuraduría General de la República	129,200.00	0.00	300,000.00	0.00	0.00	429,200.00
Secretaría de Derechos Humanos	361,191.69	3,089,558.42	602,311.95	0.00	0.00	4,053,062.06
Secretaría de las Culturas, las Artes y los Patrimonios de	833,333.33	0.00	0.00	0.00	0.00	833,333.33



Institución Otorgante	0 a 30 días	31 a 60 días	61 a 90 días	91 a 180 días	Más de 180 días	Saldo al 31/10/2025
los Pueblos de Honduras						
Secretaría de Desarrollo Social	51,384,242.69	0.00	0.00	0.00	2,900.00	51,387,142.69
Comisión Nacional de Deportes, Educación Física y Recreación	2,476,799.70	864,898.16	0.00	0.00	0.00	3,341,697.86
Programa de la Red Solidaria	4,050,645.00	0.00	0.00	0.00	0.00	4,050,645.00
Secretaría de Desarrollo Comunitario, Agua y Saneamiento	3,000,000.00	0.00	0.00	0.00	0.00	3,000,000.00
Programa de Acción Solidaria	32,840,527.20	0.00	0.00	0.00	0.00	32,840,527.20
Totales	383,106,929.67	38,843,586.54	75,390,092.13	1,357,789.86	5,700.00	498,704,098.20

21156 Transferencias por Pagar al Sector Externo

El saldo refleja el monto de las transferencias realizadas por las Instituciones de la Administración Central, a las diferentes Instituciones y Asociaciones del Sector Externo a las que están adscritas.

Análisis de Antigüedad de Saldos

Institución Otorgante	0 a 30 días	31 a 60 días	61 a 90 días	91 a 180 días	Más de 180 días	Saldo al 31/10/2025
Instituto Nacional de Conservación y Desarrollo Forestal	1,530,000.00	0.00	0.00	1,035,986.45	0.00	2,565,986.45
Servicio Nacional de Emprendimiento y de Pequeños Negocios	0.00	871,716.90	0.00	0.00	0.00	871,716.90
Secretaría de Educación	1,212,917.10	0.00	0.00	4,904,548.18	0.00	6,117,465.28
Secretaría de Salud	0.00	1,349,132.67	0.00	0.00	0.00	1,349,132.67
Secretaría de Relaciones Exteriores y Cooperación Internacional	11,727,000.48	650,911.27	4,000,000.00	153,828.95	0.00	16,531,740.70
Secretaría de Defensa Nacional	0.00	262.82	0.00	1,052.29	0.00	1,315.11



Institución Otorgante	0 a 30 días	31 a 60 días	61 a 90 días	91 a 180 días	Más de 180 días	Saldo al 31/10/2025
Comisión Nacional de Telecomunicaciones	0.00	0.00	612,347.83	0.00	0.00	612,347.83
Secretaría de Trabajo y Seguridad Social	0.00	0.00	0.00	18,881.47	0.00	18,881.47
Secretaría de Agricultura y Ganadería	1,552,612.56	176,205.05	70,410.35	0.00	0.00	1,799,227.96
Dirección de Ciencia y Tecnología Agropecuaria	0.00	240,000.00	0.00	0.00	0.00	240,000.00
Secretaría de Recursos Naturales y Ambiente (MI AMBIENTE+)	0.00	68,451.68	0.00	0.00	0.00	68,451.68
Secretaría de Turismo	0.00	0.00	84,656.23	0.00	0.00	84,656.23
Secretaría de Desarrollo Económico	307,346.98	0.00	2,307,154.44	0.00	0.00	2,614,501.42
Secretaría de Asuntos de la Mujer	0.00	0.00	0.00	374,987.62	0.00	374,987.62
Secretaría de las Culturas, las Artes y los Patrimonios de los Pueblos de Honduras	0.00	0.00	0.00	15,479.62	256,897.39	272,377.01
Secretaría de Desarrollo Social	0.00	649,903.82	0.00	0.00	0.00	649,903.82
Secretaría de Niñez, Adolescencia y Familia	0.00	244,613.80	0.00	0.00	0.00	244,613.80
Totales	16,329,877.12	4,251,198.01	7,074,568.85	6,504,764.58	256,897.39	34,417,305.95

21157 Subsidios por Pagar al Sector Público

El saldo corresponde a subsidios otorgados por el Gobierno a las diferentes Instituciones del Sector Público.

Análisis de Antigüedad de Saldos

Institución Otorgante	0 a 30 días	31 a 60 días	61 a 90 días	91 a 180 días	Más de 180 días	Saldo al 31/10/2025
Secretaría de Energía	0.00	0.00	0.00	61,817,731.42	0.00	61,817,731.42
Totales	0.00	0.00	0.00	61,817,731.42	0.00	61,817,731.42



21158 Subsidios por Pagar al Sector Privado

El saldo corresponde a subsidios otorgados por el Gobierno a las diferentes Instituciones del Sector privado.

Análisis de Antigüedad de Saldos

Institución Otorgante	0 a 30 días	31 a 60 días	61 a 90 días	91 a 180 días	Más de 180 días	Saldo al 31/10/2025
Instituto Hondureño de Transporte Terrestre	0.00	325,440.00	0.00	108,480.00	168,480.00	602,400.00
Secretaría de Energía	39,548,234.60	60,146,881.91	0.00	0.00	0.00	99,695,116.51
Totales	39,548,234.60	60,472,321.91	0.00	108,480.00	168,480.00	100,297,516.51

NOTA 55

2116 Deuda Pública Interna por Pagar

El saldo refleja movimientos de amortización de capital, intereses y comisiones devengadas pendientes de pago, correspondiente a deuda pública interna de corto plazo; asimismo, registra el devengo de las obras pagadas con cemento en conformidad con los Decretos 26-2013, 45-2013 y el beneficio del programa de Rescate, Promoción y Fomento del Sector de las Comunicaciones conforme al Decreto 86-2013 aprobados por el Congreso Nacional.

Código	Descripción	31/10/2025	31/10/2024	Variación
21166	Ingresos por Devengar	19,058,430.24	19,058,430.24	0.00
Totales		19,058,430.24	19,058,430.24	0.00

21166 Ingresos por Devengar

El saldo refleja el devengo de las obras pagadas con cemento y los beneficios del programa de Rescate, Promoción y Fomento del Sector de las Comunicaciones; y por las que el Servicio de Administración de Rentas (SAR) emitió Notas de Crédito, en conformidad con los Decretos 26-2013 y 45-2013 aprobados por el Congreso Nacional.

NOTA 56

2117 Deuda Pública Externa por Pagar

El saldo refleja los registros por amortización, intereses y comisiones devengadas en el ejercicio actual y pendientes de pago, correspondiente a convenios de préstamos y bonos de deuda pública externa y alivios de deuda externa a cargo de la Administración Central, y que vencen en un período corriente. Es un pasivo financiero medido a costo amortizado; y está integrada por las siguientes subcuentas:



Código	Descripción	31/10/2025	31/10/2024	Variación
21171	Amortización Deuda Pública Externa por Pagar	98,710,256.18	83,167,549.29	15,542,706.89
21172	Intereses Deuda Pública Externa por Pagar	72,373,723.37	0.00	72,373,723.37
21173	Comisiones y otros Gastos de Deuda Pública Externa por Pagar	6,754,235.48	3,280,880.98	3,473,354.50
21175	Amortización Alivios Externos Por Pagar	79,624,377.41	75,325,509.64	4,298,867.77
21176	Intereses Alivios Externos Por Pagar	18,697,690.73	18,613,708.04	83,982.69
21177	Comisiones Alivios Externos Por Pagar	1,540,630.38	1,791,094.61	-250,464.23
Totales		277,700,913.55	182,178,742.56	95,522,170.99

Las variaciones en la cuenta se deben a:

Aumentos:

- En las subcuentas 21171, 21172 y 21173 por el registro de servicio de deuda pública externa, en concepto de capital, intereses y comisiones.
- En las subcuentas 21175 y 21176 por el registro de servicio de deuda por Alivios Externos, en concepto de capital e intereses.

Disminución:

- En la subcuenta 21177 por el pago de servicio de deuda por alivios externos, en concepto de comisiones.

21171 Amortización Deuda Pública Externa por Pagar

El monto refleja las obligaciones de pago correspondientes al servicio de deuda por principal.

Análisis de Antigüedad de Saldos

Institución	0 a 30 días	31 a 60 días	61 a 90 días	91 a 180 días	Más de 180 días	Saldo al 31/10/2025
Deuda Pública	98,710,256.18	0.00	0.00	0.00	0.00	98,710,256.18
Totales	98,710,256.18	0.00	0.00	0.00	0.00	98,710,256.18

21172 Intereses Deuda Pública Externa por Pagar

El monto corresponde a las obligaciones de pago del servicio de deuda por intereses.



Análisis de Antigüedad de Saldos

Institución	0 a 30 días	31 a 60 días	61 a 90 días	91 a 180 días	Más de 180 días	Saldo al 31/10/2025
Deuda Pública	72,373,723.37	0.00	0.00	0.00	0.00	72,373,723.37
Totales	72,373,723.37	0.00	0.00	0.00	0.00	72,373,723.37

21173 Comisiones y Otros Gastos de Deuda Pública Externa por Pagar

El monto refleja las obligaciones de pago correspondientes al servicio de deuda por comisoies y otros gastos.

Análisis de Antigüedad de Saldos

Institución	0 a 30 días	31 a 60 días	61 a 90 días	91 a 180 días	Más de 180 días	Saldo al 31/10/2025
Deuda Pública	6,754,235.48	0.00	0.00	0.00	0.00	6,754,235.48
Totales	6,754,235.48	0.00	0.00	0.00	0.00	6,754,235.48

21175 Amortización Alivios Externos por Pagar

El monto representa las obligaciones pendientes de pago de servicio de deuda por principal de alivios de deuda externa.

Análisis de Antigüedad de Saldos

Institución	0 a 30 días	31 a 60 días	61 a 90 días	91 a 180 días	Más de 180 días	Saldo al 31/10/2025
Deuda Pública	79,624,377.41	0.00	0.00	0.00	0.00	79,624,377.41
Totales	79,624,377.41	0.00	0.00	0.00	0.00	79,624,377.41

21176 Intereses Alivios Externos por Pagar

El monto representa las obligaciones pendientes de pago de servicio de deuda por intereses de alivios de deuda externa.

Análisis de Antigüedad de Saldos

Institución	0 a 30 días	31 a 60 días	61 a 90 días	91 a 180 días	Más de 180 días	Saldo al 31/10/2025
Deuda Pública	18,697,690.73	0.00	0.00	0.00	0.00	18,697,690.73
Totales	18,697,690.73	0.00	0.00	0.00	0.00	18,697,690.73



21177 Comisiones Alivios Externos por Pagar

El monto representa las obligaciones pendientes de pago de servicio de deuda por comisiones de alivios de deuda externa.

Análisis de Antigüedad de Saldos

Institución	0 a 30 días	31 a 60 días	61 a 90 días	91 a 180 días	Más de 180 días	Saldo al 31/10/2025
Deuda Pública	0.00	1,540,630.38	0.00	0.00	0.00	1,540,630.38
Totales	0.00	1,540,630.38	0.00	0.00	0.00	1,540,630.38

NOTA 57

2118 Devoluciones por Pagar

El saldo refleja las devoluciones de impuestos reconocidos como ingresos de gestiones anteriores, y que se han cobrado o retenido por adelantado en la presentación formal y material de las declaraciones de impuestos, generando exceso de pago; y que deben devolverse en la gestión vigente y subsiguientes. La cuenta está integrada por la siguiente subcuenta:

Código	Descripción	31/10/2025	31/10/2024	Variación
21181	Devolución de Impuestos por Pagar	21,734,885,221.53	16,289,500,833.25	5,445,384,388.28
Totales		21,734,885,221.53	16,289,500,833.25	5,445,384,388.28

La variación en la cuenta se debe a asientos manuales para contabilizar los impuestos tributarios y aduaneros pagados de más por los obligados tributarios, registros realizados por el Servicio de Administración de Rentas y Administración de Aduanas de Honduras conforme a su informe; con mayor impacto en el Servicio de Administración de Rentas que registró las declaraciones juradas de impuestos presentadas por los obligados tributarios.

NOTA 58

2119 Otras Cuentas por Pagar

El saldo refleja el monto de la deuda por obligaciones a cancelar, por pagos de funcionamiento a Instituciones del Estado, pendientes de pago, que corresponden al ejercicio actual y ejercicios anteriores. La cuenta está integrada por las siguientes subcuentas:



Código	Descripción	31/10/2025	31/10/2024	Variación
21191	Préstamos al Sector Privado por Pagar	39,640,000.00	10,000,000.00	29,640,000.00
21196	Otras Cuentas por Pagar	52,961,198.59	21,753,407.43	31,207,791.16
Totales		92,601,198.59	31,753,407.43	60,847,791.16

Los aumentos de la cuenta se deben a:

- En la subcuenta 21191 por el pago de transferencia al Banco Nacional de Desarrollo Agrícola para la ejecución del programa Crédito Solidario para la Mujer Rural y fortalecer las capacidades de gestión de las micro, pequeñas y medianas MIPYMES.
- En la subcuenta 21196, por obligaciones registradas por las instituciones de la Administración Central, que quedaron pendientes de pago al cierre de octubre de 2025.

21191 Préstamos al Sector Privado por Pagar

El saldo refleja el monto préstamos otorgados por el Servicio Nacional de Emprendimiento y de Pequeños Negocios y el Programa de la Red Solidaria, para la ejecución de programas prioritarios del Gobierno.

Análisis de Antigüedad de Saldos

Institución	0 a 30 días	31 a 60 días	61 a 90 días	91 a 180 días	Más de 180 días	Saldo al 31/10/2025
Servicio Nacional de Emprendimiento y de Pequeños Negocios	0.00	24,440,000.00	0.00	0.00	0.00	24,440,000.00
Programa de la Red Solidaria	0.00	0.00	0.00	15,200,000.00	0.00	15,200,000.00
Totales	0.00	24,440,000.00	0.00	15,200,000.00	0.00	39,640,000.00

21196 Otras Cuentas por Pagar

El saldo refleja el monto de la deuda por obligaciones a cancelar, por gastos de funcionamiento de Instituciones del Estado, pendientes de pago.

Análisis de Antigüedad de Saldos

Institución	0 a 30 días	31 a 60 días	61 a 90 días	91 a 180 días	Más de 180 días	Saldo al 31/10/2025
Programa de Vivienda y	0.00	0.00	5,374.84	0.00	0.00	5,374.84



Institución	0 a 30 días	31 a 60 días	61 a 90 días	91 a 180 días	Más de 180 días	Saldo al 31/10/2025
Asentamientos Humanos						
Secretaría de Educación	0.00	0.00	0.00	1,524,999.97	0.00	1,524,999.97
Secretaría de Salud	112,367.65	0.00	0.00	569,508.75	261,912.50	943,788.90
Secretaría de Finanzas	0.00	0.00	0.00	0.00	15,700,000.00	15,700,000.00
Secretaría de Trabajo y Seguridad Social	147,755.42	0.00	0.00	0.00	0.00	147,755.42
Programa Nacional de Desarrollo Rural y Urbano Sostenible	0.00	0.00	0.00	47,441.80	8,892.10	56,333.90
Secretaría de Recursos Naturales y Ambiente	0.00	0.00	0.00	90,285.60	0.00	90,285.60
Servicios Financieros de la Administración Central	608,999.15	0.00	25,444,560.52	8,439,100.29	0.00	34,492,659.96
Totales	869,122.22	0.00	25,449,935.36	10,671,336.41	15,970,804.60	52,961,198.59

NOTA 59

2131 Fondos de Tercero en Custodia y Garantía

El saldo refleja el monto total de los valores adeudados a terceros, recibidos en custodia para su devolución posterior; fondos de las Instituciones Descentralizadas, Empresas Públicas, Universidades y Gobiernos Locales que operan con la CUT; y Retenciones efectuadas a los Productores para ser aplicado a los Préstamos, que los mismos mantienen con los Bancos Fiduciarios; y está integrada por las siguientes subcuentas:

Código	Descripción	31/10/2025	31/10/2024	Variación
21311	Fondos de Terceros Recibidos en Custodia	26,913,872.17	26,539,587.03	374,285.14
21312	Fondos de Terceros Recibidos en Garantía	96,842,866.09	85,396,808.03	11,446,058.06
21313	Fondos de Terceros en la CUT	2,662,446,894.67	4,678,976,195.63	-2,016,529,300.96
21314	Embargos Judiciales en Custodia	318,487,741.14	212,375,200.05	106,112,541.09
Totales		3,104,691,374.07	5,003,287,790.74	-1,898,596,416.67

1. El saldo de la subcuenta 21312 Fondos de Terceros Recibidos en Garantía debe ser consistente con el saldo de la cuenta bancaria No. 11101010003342 TGR-Garantía por Ejecución de Contratos 2002-2, la diferencia reflejada entre las dos cuentas se debe a registros realizados para el pago de devolución al beneficiario final.



2. El saldo de la subcuenta 21313 Fondos de Terceros en la CUT debe ser consistente con la sumatoria de saldos de las Instituciones Descentralizadas, Empresas Públicas, Universidades y la Alcaldía Municipal del Distrito Central registradas en la subcuenta 11121 Cuenta Única de Tesorería, la diferencia reflejada entre las dos subcuentas se debe a:
 - En la alcaldía Municipal del Distrito Central, la Secretaría de Gobernación, Justicia y Descentralización institución cabecera, no ha registrado en el Sistema de Administración Financiera Integrada, los formularios de Ejecución de Gastos (F-01) por el traslado de los fondos de la Cuenta Especial a las Libretas Operativas de la Cuenta Única del Tesoro; traslados que se realizaron durante la gestión 2025.
 - En la Empresa Nacional de Energía Eléctrica, la Secretaría de Energía, institución cabecera, no ha registrado en el Sistema de Administración Financiera Integrada, el total de formularios de Ejecución de Gastos (F-01) por el traslado de los fondos de la Cuenta Especial a las Libretas Operativas de la Cuenta Única del Tesoro; traslados que se realizaron durante la gestión 2025 y por formularios Modificación a la Ejecución de Gastos F-07 de reversión y relacionados con la cuenta contable 11316 Cuentas por Cobrar Corrientes, que combinaron dos entes contables.
 - En el Instituto Nacional de Estadísticas, la Secretaría de la Presidencia, institución cabecera, no registró en el Sistema de Administración Financiera Integrada, los Documentos de Ejecución del Gasto (F-01) por el monto total de los traslados de fondos de la Cuenta Especial a las Libretas Operativas de la Cuenta Única del Tesoro; traslados que se realizaron durante la gestión 2025.
 - En la Empresa Nacional Portuaria corresponde a asientos manuales registrados por fluctuación cambiaria que no afectaron el código del auxiliar de la institución.
3. El saldo de la subcuenta 21314 Embargos Judiciales en Custodia debe ser consistente con el saldo de la cuenta bancaria No. 11101010003334 TGR-Cuenta de Embargos 2002-2, la diferencia reflejada entre las dos cuentas se debe a valores deducidos por órdenes judiciales, pendientes de transferir de la Cuenta Única del Tesoro (CUT) a la Cuenta de Embargos.

Las variaciones en la cuenta se deben:

Aumentos:

- En la subcuenta 21311 por el registro de los valores adeudados a terceros, en concepto de impuesto sobre venta, impuestos por servicios de vías públicas y tributos al consumo de combustible utilizados en la generación de energía eléctrica



- En la subcuenta 21312 por el registro de las obligaciones correspondientes a garantías, retenidas a los Contratistas por las obras en ejecución, pendientes de pago al cierre de octubre de 2025.
- La subcuenta 21314 por el registro de embargos ejecutados por órdenes judiciales recibidas de Juzgados nacionales.

Disminución:

- En la subcuenta 21313 por la ejecución de Fondos que las Instituciones Descentralizadas realizan en la Cuenta Única de la Tesorería, con mayor impacto en la Empresa Nacional Portuaria y la Empresa Nacional de Energía Eléctrica.

21311 Fondos de Tercero Recibidos en Custodia

El saldo refleja el monto total de los valores adeudados a terceros, por concepto de impuesto sobre venta, impuestos por servicios de vías públicas y tributos al consumo de combustible utilizados en la generación de energía eléctrica, para una devolución posterior; así como fondos provenientes del Programa Alianza Corredor Seco.

Descripción	31/10/2025	31/10/2024	Variación
Deuda Pública	2,735,783.19	2,735,783.19	0.00
Secretaría de Infraestructura y Transporte	1,205,678.31	1,205,678.31	0.00
Servicios Financieros de la Administración Central	22,972,410.67	22,598,125.53	374,285.14
Totales	26,913,872.17	26,539,587.03	374,285.14

21312 Fondos de Terceros Recibidos en Garantía

El saldo refleja el monto de los fondos propiedad de terceros, retenidos a los contratistas para garantía de las obras de construcción y otros servicios técnicos profesionales que requieren garantía de trabajo.

Descripción	31/10/2025	31/10/2024	Variación
Secretaría de Finanzas	96,199,174.60	85,147,011.05	11,052,163.55
Servicios Financieros de la Administración Central	643,691.49	249,796.98	393,894.51
Totales	96,842,866.09	85,396,808.03	11,446,058.06



21313 Fondos de Terceros en la CUT

El saldo refleja el monto de los fondos de las Instituciones Descentralizadas, Empresas Públicas, y Gobiernos locales que operan con la CUT, los cuales son recibidos de manera transitoria en la cuenta Única de Tesorería (CUT), y registrados en sus respectivas libretas, por concepto de ingresos propios, transferencias y otras operaciones, que deben ser operados de acuerdo con lo ordenado por sus titulares y autoridades.

Descripción	31/10/2025	31/10/2024	Variación
Alcaldía Municipal del Distrito Central	-23,501,921.36	-134,716,777.75	111,214,856.39
Comisión para la Defensa y Promoción de la Competencia	35,533,823.58	18,999,581.78	16,534,241.80
Comité Nacional de Prevención Contra la Tortura, Tratos Crueles, Inhumanos o Degradantes	3,923,052.80	6,479,795.31	-2,556,742.51
Confederación Deportiva Autónoma de Honduras (CONDEPAH)	744,471.16	242,933.59	501,537.57
Consejo Nacional Supervisor de Cooperativas	63,358,212.99	70,298,903.80	-6,940,690.81
Empresa de Correos de Honduras	7,257,922.57	8,784,366.25	-1,526,443.68
Empresa Hondureña de Telecomunicaciones	54,397.87	0.00	54,397.87
Empresa Nacional de Energía Eléctrica	582,754,316.62	1,576,857,420.22	-994,103,103.60
Empresa Nacional Portuaria	472,887,600.49	1,454,813,849.84	-981,926,249.35
Ferrocarril Nacional de Honduras	12,766,197.58	7,176,865.53	5,589,332.05
Instituto Hondureño de Antropología e Historia	62,165,830.04	39,544,609.11	22,621,220.93
Instituto Hondureño de Ciencia, Tecnología e Innovación	114,843,425.77	25,462,348.20	89,381,077.57
Instituto Hondureño de Mercadeo Agrícola	108,136,848.08	101,402,458.70	6,734,389.38
Instituto Hondureño de Turismo	857,397,327.76	805,484,264.12	51,913,063.64
Instituto Hondureño para la Prevención y Tratamiento del Alcoholismo, Drogadicción y Farmacodependencia	89,280,253.04	96,359,074.29	-7,078,821.25
Instituto Nacional Agrario	122,500,015.22	58,147,479.51	64,352,535.71
Instituto Nacional de Estadísticas	-106,302,349.57	56,810,659.67	-163,113,009.24
Secretaría de Salud	0.00	-7,610.39	
Servicio Autónomo Nacional de Acueductos y Alcantarillados	137,915,256.27	169,375,503.76	-31,460,247.49
Suplidora Nacional de Productos Básicos	16,193,178.45	104,127,449.89	-87,934,271.44
Universidad de Ciencias Forestales	17,952,181.15	61,189,876.82	-43,237,695.67
Universidad Nacional de Agricultura	85,792,330.71	152,166,419.32	-66,374,088.61
Sin Auxiliar	794,523.45	-23,275.94	817,799.39
Totales	2,662,446,894.67	4,678,976,195.63	-2,016,536,911.35



Los saldos negativos en la Alcaldía Municipal del Distrito Central y en el Instituto Nacional de Estadísticas se deben a que la Secretaría de Gobernación, Justicia y Descentralización y la Secretaría de la Presidencia instituciones cabecera, respectivamente, no han registrado en el Sistema de Administración Financiera Integrada, los documentos de Ejecución de Gastos (F-01) por el traslado de los fondos de la Cuenta Especial a las Libretas Operativas de la Cuenta Única del Tesoro; traslados que se realizaron durante la gestión 2025.

21314 Embargos Judiciales en Custodia

El saldo refleja el monto de los fondos ordenados retener como embargos por órdenes judiciales, pertenecientes a servidores públicos y proveedores del gobierno, para transferirse a terceros o mantenerlos en custodia hasta que los respectivos jueces determinen su destino. Las deducciones por embargos se clasifican por:

- 1. Embargos Sueldos Administrativo:** son las deducciones aplicadas sobre salarios de los funcionarios que laboran en las Instituciones de la Administración Central, exceptuando a los docentes.
- 2. Embargos Beneficios Administrativo:** son las deducciones aplicadas sobre los decimotercer y decimocuarto salario, y bonificación de vacaciones de los funcionarios que laboran en las Instituciones de la Administración Central, exceptuando a los docentes.
- 3. Embargos Sueldo Docentes:** son las deducciones aplicadas sobre salarios y vacaciones de los docentes que laboran para la Secretaría de Educación.
- 4. Embargos ENEE:** son las deducciones aplicadas sobre salarios y vacaciones de los funcionarios que laboran para la Empresa Nacional de Energía Eléctrica (ENEE).

Descripción	31/10/2025	31/10/2024	Variación
Embargos Sueldo Administrativo	2,419,220.31	2,026,042.03	393,178.28
Embargos Beneficios Administrativo	311,761,359.80	206,012,222.37	105,749,137.43
Embargos Sueldo Docentes	3,340,946.28	3,426,621.37	-85,675.09
Embargos ENEE	966,214.75	910,314.28	55,900.47
Totales	318,487,741.14	212,375,200.05	106,112,541.09

NOTA 60

2141 Cuentas por Pagar de Ejercicios Anteriores

El saldo refleja el monto total de las cuentas por pagar a proveedores y contratistas, que no fueron pagados en el año que se devengaron, y está integrado por las siguientes cuentas:



Código	Descripción	31/10/2025	31/10/2024	Variación
21411	Cuentas por Pagar Comerciales de Ejercicios Anteriores	327,302,356.70	662,628,081.04	-335,325,724.34
21412	Cuentas por Pagar Contratistas de Ejercicios Anteriores	171,929,380.94	442,168,120.18	-270,238,739.24
21413	Otras Cuentas por pagar de Ejercicios Anteriores	1,002,169.85	594,768.21	407,401.64
Totales		500,233,907.49	1,105,390,969.43	-605,157,061.94

Las variaciones en la cuenta se deben a:

Aumento:

- En la subcuenta 21413 por la conversión de formularios de ejecución del gasto de la gestión 2024 a la gestión 2025, que a la fecha se encuentran pendientes de pago; siendo el Poder Judicial la Institución que refleja mayor obligación.

Disminuciones:

- En la subcuenta 21411 por el pago de formularios de ejecución del gasto de la gestión 2024 a la gestión 2025.
- En la subcuenta 21412, porque la Secretaría de Infraestructura y Transporte canceló el total de documentos convertidos de la gestión 2024 a la gestión 2025.

21411 Cuentas por Pagar Comerciales de Ejercicios Anteriores

El saldo refleja el monto de los gastos por servicios públicos, contratos de arrendamiento, viáticos, servicios de alimentación en capacitaciones, pasajes, entre otros gastos, que no se pagaron en el año que se devengaron.

21412 Cuentas por Pagar Contratistas de Ejercicios Anteriores

Refleja los valores adeudados por contratos de construcción, reparación, mantenimiento y supervisión de proyectos en ejecución, que no se pagaron en el año que se devengaron.

21413 Otras Cuentas por pagar de Ejercicios Anteriores

El saldo refleja las obligaciones contraídas por Servicios Financieros de la Administración Central, el Poder Judicial y el Ministerio Público, que no se pagaron en el año que se devengaron.

NOTA 61

2142 Sueldos por Pagar de Ejercicios Anteriores

El saldo refleja el monto de las obligaciones por sueldos y salarios al personal de las Secretarías de Estado mediante planillas por personal permanente, de contrato y jornales, honorarios



profesionales y gastos de representación a funcionarios de las Secretarías de Estado, que no fueron pagados en el año que se devengaron; y está integrado por las siguientes cuentas:

Código	Descripción	31/10/2025	31/10/2024	Variación
21421	Sueldos por Pagar Funcionarios de Ejercicios Anteriores	33,976,881.64	34,597,369.01	-620,487.37
21422	Sueldos por pagar Docentes de Ejercicios Anteriores	5,157,635.08	2,762,170.77	2,395,464.31
21424	Gastos de Representación por Pagar de Ejercicios Anteriores	1,652,999.65	2,007,894.54	-354,894.89
21425	Otros Servicios No Personales por Pagar de Ejercicios Anteriores	96,208,293.27	99,191,821.99	-2,983,528.72
Totales		136,995,809.64	138,559,256.31	-1,563,446.67

Las variaciones en la cuenta se deben a:

Aumento:

- En la subcuenta 21422 es por el registro de la conversión de documentos de ejecución del gasto, de la gestión 2024 a la gestión 2025.

Disminuciones:

- En las subcuentas 21421, 21424 y 21425 por el pago de documentos convertidos de la gestión 2024 a la gestión 2025.

21421 Sueldos por Pagar Funcionarios de Ejercicios Anteriores

El saldo refleja el monto de las obligaciones por sueldos y salarios al personal de las secretarías de Estado mediante planillas por personal permanente, de contrato y jornales; que no se pagaron en el año que se devengaron.

21422 Sueldos por Pagar Docentes de Ejercicios Anteriores

El saldo refleja el monto de las obligaciones por sueldos y salarios de Docentes, que no se pagaron en el año que se devengaron.

21424 Gastos de Representación por Pagar de Ejercicios Anteriores

El saldo refleja las erogaciones efectuadas para funcionarios que ejercen funciones de dirección o administración en cualquier dependencia del Estado, para representarlas en congresos, convenciones, reuniones de trabajo, de análisis o en general en la atención de asuntos relacionados con su cargo, que no se pagaron en el año que se devengaron.

21425 Otros Servicios No Personales por Pagar de Ejercicios Anteriores

El saldo refleja el monto de las obligaciones por honorarios profesionales a personas y



empresas de servicio nacionales y extranjeras contratadas por las Secretarías de Estado, que no se pagaron en el año que se devengaron.

NOTA 62

2143 Contribuciones y Deducciones por Pagar de Ejercicios Anteriores

El saldo refleja el monto de las obligaciones patronales, deducciones a empleados y pago de prestaciones sociales, que no se pagaron en el año que se devengaron. Es un pasivo financiero que comprende transacciones con partes relacionadas y está integrada por las siguientes subcuentas:

Código	Descripción	31/10/2025	31/10/2024	Variación
21431	Contribuciones Patronales por Pagar de Ejercicios Anteriores	181,303,287.98	487,096,124.49	-305,792,836.51
21433	Beneficios y Compensaciones por Pagar de Ejercicios Anteriores	71,344,139.09	66,089,557.42	5,254,581.67
21434	Deducciones por Pagar de Ejercicios Anteriores	95,539.33	95,539.33	0.00
Totales		252,742,966.40	553,281,221.24	-300,538,254.84

Las variaciones en la cuenta se deben a:

Aumento:

- En la subcuenta 21433 por la conversión de documentos de ejecución del gasto, de la gestión 2024 a la gestión 2025.

Disminución:

- En la subcuenta 21431 por el pago de documentos convertidos de la gestión 2024 a la gestión 2025.

21431 Contribuciones Patronales por Pagar de Ejercicios Anteriores

El saldo de refleja el monto de las obligaciones patronales hacia entes públicos y privados, que no se pagaron en el año que se devengaron.

21433 Beneficios y Compensaciones por Pagar de Ejercicios Anteriores

El saldo refleja el monto de las obligaciones por pago de prestaciones sociales y otras retribuciones al personal, que no se pagaron en el año que se devengaron.



21434 Deducciones por Pagar de Ejercicios Anteriores

El saldo de refleja las obligaciones que tiene la Tesorería General de la República hacia Entes Públicos y Privados como ser (cooperativas, bancos, sindicatos e instituciones de seguridad social), que no se pagaron en el año que se devengaron.

NOTA 63

2144 Cargas Fiscales por Pagar de Ejercicios Anteriores

El saldo representa el monto adeudado por tasas e impuestos u otras obligaciones fiscales semejantes y las multas y recargos sobre estos impuestos, que no fueron pagados en el año que se devengaron; y está integrado por las siguientes subcuentas:

Código	Descripción	31/10/2025	31/10/2024	Variación
21441	Impuestos por Pagar de Ejercicios Anteriores	346,968.31	437,253.91	-90,285.60
21442	Derechos y Tasas por Pagar Ejercicios Anteriores	2,574,755.69	2,680,628.73	-105,873.04
21443	Multas y Recargos por Pagar Ejercicios Anteriores	23,765.61	23,765.61	0.00
21444	Gastos Judiciales por Pagar Ejercicios Anteriores	12,129,764.13	11,586,114.57	543,649.56
Totales		15,075,253.74	14,727,762.82	347,490.92

Las variaciones en la cuenta se deben a:

Aumento:

- En la subcuenta 21444 por el registro de la conversión de documentos de ejecución del gasto, de la gestión 2024 a la gestión 2025.

Disminuciones:

- En las subcuentas 21441 y 21442 por el pago de documentos convertidos de la gestión 2024 a la gestión 2025.

21441 Impuestos por Pagar de Ejercicios Anteriores

El saldo representa el monto adeudado por tasas e impuestos u otras obligaciones fiscales semejantes, que no se pagaron en el año que se devengaron.

21442 Derechos y Tasas por Pagar de Ejercicios Anteriores

El saldo representa el monto adeudado por tasas e impuestos u otras obligaciones fiscales semejantes, que no se pagaron en el año que se devengaron.



21443 Multas y Recargos por Pagar de Ejercicios Anteriores

El saldo de la subcuenta corresponde a gastos ejecutados por las Secretaría de Educación y Salud, que no se pagaron en el año que se devengaron.

21444 Gastos Judiciales por Pagar de Ejercicios Anteriores

El saldo representa el monto adeudado por demandas al Estado de Honduras, por diferencias en contratos de rehabilitación de carreteras, y sentencias judiciales emitidas para el reintegro y pago de salarios dejados de percibir, que no se pagaron en el año que se devengaron.

NOTA 64

2145 Transferencias y Subsidios por Pagar de Ejercicios Anteriores

El saldo refleja el monto de las transferencias otorgados por el Gobierno a las diferentes instituciones del sector público y los subsidios que el Gobierno otorga a terceros, que no se pagaron en el año que se devengaron. Está integrado por las siguientes subcuentas:

Código	Descripción	31/10/2025	31/10/2024	Variación
21451	Transferencias al Sector Público por Pagar de Ejercicios Anteriores	4,061,417,819.84	8,536,466,901.29	-4,475,049,081.45
21452	Transferencias al Sector Privado por Pagar de Ejercicios Anteriores	825,345,499.75	402,759,560.61	422,585,939.14
21453	Subsidios al Sector Público por Pagar de Ejercicios Anteriores	27,461,331.00	27,461,331.00	0.00
21454	Subsidios al Sector Privado por Pagar de Ejercicios Anteriores	1,071,476.49	1,019,636.49	51,840.00
21457	Transferencias al Sector Externo por Pagar de Ejercicios Anteriores	30,385,540.10	24,778,353.38	5,607,186.72
Totales		4,945,681,667.18	8,992,485,782.77	-4,046,804,115.59

Las variaciones en la cuenta se deben a:

Aumentos:

- En las subcuentas 21452, 21454 y 21457 por el registro de la conversión de documentos de ejecución del gasto, de la gestión 2024 a la gestión 2025.

Disminución:

- En las subcuentas 21451 por el pago de transferencias registradas por la Secretaría de Energía a favor de la Empresa Nacional de Energía Eléctrica.



21451 Transferencias al Sector Público por Pagar de Ejercicios Anteriores

El saldo refleja el monto de las transferencias otorgadas por el Gobierno a las diferentes Instituciones del Sector Público, como: Universidades Nacionales e Instituciones Descentralizadas, para ejecutar gastos de funcionamiento, o ejecutar proyectos de inversión, que no se pagaron en el año que se devengaron.

21452 Transferencias al Sector Privado por Pagar de Ejercicios Anteriores

El saldo refleja el monto de las transferencias otorgadas por el Gobierno a las diferentes Instituciones del Sector Privado, como: Hospitales, Asociaciones Hondureñas, programas Nacionales y Organizaciones no Gubernamentales, que no se pagaron en el año que se devengaron.

21453 Subsidios al Sector Público por Pagar de Ejercicios Anteriores

El saldo que refleja corresponde a subsidios otorgados a las diferentes Instituciones del Sector Público, como: Universidades Nacionales e Instituciones Descentralizadas, para ejecutar gastos de funcionamiento, o ejecutar proyectos de inversión, que no se pagaron en el año que se devengaron.

21454 Subsidios al Sector Privado por Pagar de Ejercicios Anteriores

El saldo refleja el monto de los subsidios otorgados por el Gobierno a las diferentes Instituciones del Sector Privado, como: Hospitales, Asociaciones Hondureñas, programas Nacionales, Organizaciones no Gubernamentales y al sector transporte, que no se pagaron en el año que se devengaron.

21457 Transferencias al Sector Externo por Pagar de Ejercicios Anteriores

El saldo refleja el monto de las transferencias realizadas por las Instituciones de la Administración Central, a las diferentes Instituciones y Asociaciones del Sector Externo a las que están adscritas, que no se pagaron en el año que se devengaron.

NOTA 65

2147 Deuda Pública Interna por Pagar de Ejercicios Anteriores

El saldo representa el servicio de deuda por vencimiento de comisiones de deuda pública interna, que no se pagaron en el año que se devengaron.

Código	Descripción	31/10/2025	31/10/2024	Variación
21473	Comisiones y otros Gastos de Deuda Pública Interna por Pagar de Ejercicios Ante	1,393.88	1,393.88	0.00
Totales		1,393.88	1,393.88	0.00



NOTA 66

2149 Préstamos y Títulos por Pagar de Ejercicios Anteriores

El saldo representa los préstamos otorgados a la Empresa Nacional de Energía Eléctrica y al Banco Hondureño para la Producción y la Vivienda, devengados en gestiones anteriores.

Código	Descripción	31/10/2025	31/10/2024	Variación
21497	Préstamos a Empresas Públicas No Financieras por Pagar de Ejercicios Anteriores	34,175,171.56	34,175,171.56	0.00
21498	Préstamos a Empresas Públicas Financieras por Pagar de Ejercicios Anteriores	0.00	119,122,336.00	-119,122,336.00
Totales		34,175,171.56	153,297,507.56	-119,122,336.00

La variación en la subcuenta 21498 se debe al pago de los documentos convertidos de la gestión 2024 a la gestión 2025.

21497 Préstamos a Empresas Públicas No Financieras por Pagar de Ejercicios Anteriores

El saldo refleja el préstamo reasignado entre la Secretaría de Finanzas y la Empresa Nacional de Energía Eléctrica, otorgado con fondos del Bono Soberano de la República de Honduras.

21498 Préstamos a Empresas Públicas Financieras por Pagar de Ejercicios Anteriores

El saldo refleja el préstamo reasignado entre la Secretaría de Finanzas y el Banco Hondureño para la Producción y la Vivienda, otorgado con fondos del Préstamo BCIE 2248, tramo A.

NOTA 67

2151 Fondos por Reintegrar

El saldo refleja el monto total de la obligación que contraen las Instituciones de la Administración Central por los préstamos, que la Secretaría de Finanzas les otorga mediante Decretos o Acuerdos Legales, para restituirse en un plazo de doce meses, con la disponibilidad de los recursos presupuestados y/o los desembolsos que recibirá de los organismos externos.

Descripción	Fecha del Contrato	31/10/2025	31/10/2024	Variación
Secretaría de Agricultura y Ganadería	19/11/2014	15,000,000.00	15,000,000.00	0.00
Totales		15,000,000.00	15,000,000.00	0.00



NOTA 68

21611 Fondos en Fideicomiso por Pagar

El saldo de la cuenta refleja las obligaciones por los montos invertidos en cada uno de los proyectos, que se encuentran pendientes de pago y que corresponden a la gestión actual, bajo la figura de Fideicomiso.

Código	Descripción	31/10/2025	31/10/2024	Variación
21611	Fondos en Fideicomiso por Pagar	0.00	50,977,227.23	-50,977,227.23
Totales		0.00	50,977,227.23	-50,977,227.23

La disminución en la cuenta se debe a que las obligaciones registradas en la gestión 2025, relacionadas con el Proyecto Centro Cívico Gubernamental, se cancelaron en su totalidad en octubre 2025.

NOTA 69

2181 Fideicomiso por Pagar de Ejercicios Anteriores

El saldo de esta cuenta refleja las obligaciones por los montos invertidos en cada uno de los proyectos bajo la figura de Fideicomiso, que se encuentran pendientes de pago y que corresponden a gestiones anteriores.

Código	Descripción	31/10/2025	31/10/2024	Variación
21811	Fondos en Fideicomiso por Pagar de Ejercicios Anteriores	551,843,253.92	587,616,066.92	-35,772,813.00
Totales		551,843,253.92	587,616,066.92	-35,772,813.00

La variación se debe a la reversión de documentos pendientes de pago, realizadas por el proceso de liquidación de los fideicomisos con base a lo establecido en los Decretos Legislativo No. 66-2022, No. 157-2022, Decreto Ejecutivo PCM-009-2022, y Acuerdo Ejecutivo 395-2022 Reglamento para la regulación de la ejecución del Decreto Legislativo No.66-2022, que ordena la rescisión y liquidación de los contratos o convenios de fideicomisos.

Del total de L22,026,645,657.85 reflejado en la cuenta 1141 Fondos en Fideicomiso, se encuentra como devengado a pagar de años anteriores el monto de L 551,843,253.92 el cual está integrado por: L 410,833,333.67 saldo que la institución fideicomisaria deberá realizar la reversión de los documentos F01 que integran el saldo, como parte de proceso de liquidación de los fideicomisos y L 141,009,920.25 que está pendiente de pago al Fideicomiso Centro Cívico Gubernamental.



NOTA 70

2211 Deuda de Largo Plazo

El saldo que refleja la subcuenta 22112 Deuda por Pagar por Contratos de Alianzas Públicas Privadas representa la deuda proveniente de acuerdos de concesión en el marco de las Alianza Público Privada, bajo el modelo del pasivo financiero; donde el Gobierno de Honduras tiene una obligación de compensar al operador por la Construcción, Operación o actualización de un activo de servicio de concesión, mediante una serie predeterminada de pagos y contabiliza el pasivo reconocido como un pasivo financiero.

Código	Descripción	31/10/2025	31/10/2024	Variación
22112	Deuda por Pagar por Contratos de Alianzas Publicas Privadas	6,723,919,953.49	6,340,281,307.32	383,638,646.17
Totales		6,723,919,953.49	6,340,281,307.32	383,638,646.17

Descripción Construcción en Concesión	Nombre del Proyecto	31/10/2025	31/10/2024	Variación
Edificio que alberga las Instituciones del Estado	Centro Cívico Gubernamental José Cecilio del Valle	6,723,919,953.49	6,340,281,307.32	383,638,646.17
Totales		6,723,919,953.49	6,340,281,307.32	383,638,646.17

La variación se debe al reconocimiento de la deuda al 31 de octubre de 2025, por las inversiones ejecutadas por el concesionario Desarrolladora y Operadora de Infraestructura de Honduras S.A. de C.V., por la construcción del Centro Cívico Gubernamental.

NOTA 71

2221 Deuda Pública Interna

El saldo de esta cuenta representa el endeudamiento interno del Gobierno de Honduras a Largo Plazo, originado por la venta de Títulos y Valores (Bonos) vendidos en el mercado, a un Plazo de vencimiento mayor a doce meses, con el objetivo de captar recursos financieros (efectivo) para el cumplimiento de obligaciones de pago; estas obligaciones pueden pagarse totalmente a la fecha de vencimiento o antes de la fecha pueden permutarse a un nuevo plazo, y tasa de interés según acuerdo con el tenedor del título.

Del total del saldo que refleja esta cuenta, existe una parte que fue vendida en dólares y será pagada en dólares, por lo tanto, el saldo de esta cuenta se ajusta mensualmente de acuerdo con la fluctuación en el tipo cambio del dólar respecto al lempira. Esta cuenta es un Pasivo Financiero medido a costo amortizado.



Código	Descripción	31/10/2025	31/10/2024	Variación
GI00001	DEUDA AGRARIA	2,334,078.69	3,221,466.05	-887,387.36
GI00002	DEUDA AGRARIA	18,558,974.87	21,383,824.97	-2,824,850.10
GI00003	DEUDA AGRARIA	8,921,383.16	10,719,687.23	-1,798,304.07
GI00073	BONOS CONADI "A"	288,655.26	288,655.26	0.00
GI00081	BONOS CONADI "A"	371,724.73	371,724.73	0.00
GI00111	MELVA RUBY VASQUEZ	92,576.29	92,576.29	0.00
GI00142	BONOS CONADI "A"	495,062.33	495,062.33	0.00
GI00149	BONOS CONADI "A"	33,266.72	33,266.72	0.00
GI00182	BONOS CONADI "A"	133,158.00	133,158.00	0.00
GI00229	BONOS ESPECIALES DEUDA AGRARIA	282,708,000.00	285,126,000.00	-2,418,000.00
GI00232	BONOS/LETRAS GOB DE HOND.(GDH)	0.00	-949,293.03	949,293.03
GI00233	B. GOBIERNO DE HONDURAS (GDH)	223,106,000.00	1,048,372,000.00	-825,266,000.00
GI00235	BONOS/LETRAS GOB.HOND(GDH)	0.00	2,380,868,000.00	-2,380,868,000.00
GI00239	BONOS/LETRAS GOB DE HON(GDH)	2,004,983,000.00	4,914,093,000.00	-2,909,110,000.00
GI00240	B/LET. GOB.HON.PERMUTAS(GDH- P)	0.00	1,426,594,000.00	-1,426,594,000.00
GI00241	BONOS/LETRAS GOB.DE HOND(GDH)	6,933,157,000.00	6,933,157,000.00	0.00
GI00247	BONOS/LETRAS GOB DE HOND(GDH)	9,133,094,000.00	11,195,457,000.00	-2,062,363,000.00
GI00250	B/LETRAS GOB DE HOND - PERMUTAS	3,003,585,995.20	2,943,025,633.50	60,560,361.70
GI00251	BONOS-LETRAS GOB.DE HOND(GDH)	10,309,983,266.70	12,355,774,000.00	-2,045,790,733.30
GI00253	BONOS-LETRAS GOB-DE HOND(GDH)	14,262,813,000.00	19,030,208,000.00	-4,767,395,000.00
GI00254	BONOS-LETRAS GOB-DE HOND(GDH-P)	2,652,510,000.00	2,652,510,000.00	0.00
GI00259	BONOS-LETRAS GOB-DE HOND.(GDH)	25,721,150,000.00	26,463,773,000.00	-742,623,000.00
GI00263	BONOS-LETRAS GOB-DE HOND.(GDH)	36,002,312,000.00	36,002,312,000.00	0.00
GI00268	BONOS-LETRAS GOB-DE HON(GDH-P)	1,706,975,000.00	1,706,975,000.00	0.00
GI00273	BONOS-LETRAS GOB-DE HON (GDH)	5,871,520,000.00	5,871,520,000.00	0.00
GI00279	BONOS - LETRAS GOB-DE HON (GDH)	17,986,821,000.00	16,375,089,000.00	1,611,732,000.00



Código	Descripción	31/10/2025	31/10/2024	Variación
GI00281	BONOS -LETRAS GOB-DE HON (GDH)	18,855,627,000.00	4,435,256,000.00	14,420,371,000.00
GI00284	BONOS -LETRAS GOB-DE HON (GDH)	12,583,977,944.00	0.00	12,583,977,944.00
Totales		167,565,552,085.95	156,055,899,762.05	11,509,652,323.90

Las variaciones que a continuación se presentan, corresponden a las operaciones que a juicio profesional tienen un impacto significativo en la subcuenta 22211 Títulos y Valores de Deuda Pública Interna de Largo Plazo.

Aumentos:

- Venta en efectivo de colocación de Bonos mediante Subasta Pública, por un monto de L10,615,680,216.19
- Emisión de bonos para pago de aportes patronales, por un monto de L6,491,316,610.44
- Registro de permutas de Bonos-Letras Gobierno de Honduras por un monto de L8,579,436,000.00
- Ajustes por fluctuación en el tipo cambio de colocaciones de bonos en dólares, por un monto de L93,136,501.74
- Registro de descuentos otorgados en la colocación de Bonos mediante Subasta Pública, por un monto de L3,264,018,574.04

Disminuciones:

- Pagos de Servicio de Deuda correspondientes a vencimientos de capital, por un monto de L8,588,502,274.66
- Registro de intereses devengados, generados en Colocación de Bonos mediante Subasta Pública, por un monto de L365,995,675.26

NOTA 72

2222 Préstamos Internos del Sector Privado de Largo Plazo

Se registran los préstamos de origen interno recibidos por el Sector Privado, con plazo de vencimiento mayor a doce meses.



Código	Descripción	31/10/2025	31/10/2024	Variación
22221	Préstamos Internos del Sector Privado de Largo Plazo	1,601,920,278.65	2,021,653,380.20	-419,733,101.55
Totales		1,601,920,278.65	2,021,653,380.20	-419,733,101.55

Integrado por los acreedores siguientes:

Acreedor	31/10/2025	31/10/2024	Variación
Banco de Occidente, S.A.	142,503,084.04	237,505,140.08	-95,002,056.04
Banco FICOHSA Fiduciario	688,477,294.31	885,185,092.69	-196,707,798.38
Banco de América Central Honduras S.A, BAC BAMER	214,737,926.54	253,781,185.92	-39,043,259.38
Banco Atlántida	458,947,523.65	520,140,525.65	-61,193,002.00
Banco Lafise SA	97,254,450.11	125,041,435.86	-27,786,985.75
Total	1,601,920,278.65	2,021,653,380.20	-419,733,101.55

La variación en la cuenta, con relación al 31 de octubre de 2024, se debe a que han disminuido el valor de las amortizaciones de capital de los préstamos contratados por el Comité Técnico del Fideicomiso para la Administración del Fondo de Protección y Seguridad Poblacional que fueron renegociados por la Secretaría de Finanzas con base en el Decreto Legislativo No.66-2022 y Acuerdo Ejecutivo No.395-2022, y de los préstamos de este Fideicomiso que se contrataron entre las gestiones 2014 al 2016.

NOTA 73

2223 Préstamos Internos del Sector Público de Largo Plazo

El saldo de la cuenta representa el endeudamiento interno del Gobierno de Honduras a Largo Plazo, originado por la obtención de Préstamos a un plazo de vencimiento mayor a doce meses, con el objetivo de captar recursos financieros (efectivo) para el cumplimiento de obligaciones de pago.

Código	Descripción	31/10/2025	31/10/2024	Variación
22231	Préstamos Internos de la Administración Central de Largo Plazo	39,254,400.00	62,113,750.00	-22,859,350.00
22235	Préstamos Internos de Empresas Públicas Financieras de Largo Plazo	52,333,154,988.07	48,276,623,374.47	4,056,531,613.60
Totales		52,372,409,388.07	48,338,737,124.47	4,033,672,263.60

Las variaciones en la cuenta se deben a:



Aumento:

- En la subcuenta 22235 por el registro de desembolsos de préstamo otorgado a la Secretaría de Finanzas, según convenio de crédito BCH-SEFIN de las líneas de crédito 1 y 2 como apoyo presupuestario para atender las necesidades financieras para el ejercicio fiscal 2025.

Disminución:

- En la subcuenta 22231 por el pago del servicio de deuda, correspondiente a vencimientos de capital del préstamo Eximbank China.

22231 Préstamos Internos de la Administración Central de Largo Plazo

El saldo refleja el préstamo Eximbank China contratado por el Gobierno de Honduras a través de la Secretaría de Finanzas.

22235 Préstamos Internos de Empresas Públicas Financieras de Largo Plazo

El saldo refleja los préstamos contratados con el Banco Central de Honduras BCH con el objeto de obtener financiamientos transitorios para fortalecer y cubrir los flujos de efectivo de la Tesorería General de la República (TGR).

NOTA 74

2224 Deuda Pública Externa

El saldo de esta cuenta representa el endeudamiento externo del Gobierno de Honduras a largo plazo, originado por los Convenios de Préstamos con los Gobiernos y Organismos Internacionales, a un plazo de vencimiento mayor a doce meses, con el objetivo de captar recursos financieros (efectivo) para el cumplimiento de obligaciones de pago por la ejecución de proyectos de desarrollo.

El saldo de la deuda pública externa está compuesto en su mayoría por préstamos multilaterales, seguido de los préstamos bilaterales; siendo nuestros mayores acreedores el Banco Interamericano de Desarrollo, el The Bank of New York Mellon y el Banco Centroamericano de Integración Económica; está principalmente constituido en dólares, euros y un porcentaje menor en diversas divisas, por lo tanto, el saldo de esta cuenta se ajusta mensualmente de acuerdo con la fluctuación en el tipo cambio del dólar y otras monedas respecto al lempira. Es un Pasivo Financiero medido al costo amortizado.

Organismo	31/10/2025	31/10/2024	Variación
Multilaterales	157,830,141,190.67	148,265,064,393.37	9,565,076,797.30
Asociación Internacional de Fomento	29,090,387,951.64	23,769,967,124.24	5,320,420,827.40
Banco Centroamericano de Integración Económica	39,849,977,133.04	43,445,075,591.08	-3,595,098,458.04



Organismo	31/10/2025	31/10/2024	Variación
Banco de Desarrollo de América Latina y el Caribe (CAF)	2,093,568,000.00	0.00	2,093,568,000.00
Banco Interamericano de Desarrollo	83,928,978,923.45	78,016,961,306.91	5,912,017,616.54
Fondo Internacional de Desarrollo Agrícola	1,326,425,230.58	1,331,081,273.43	-4,656,042.85
International Fund For Agricultural Development (FIDA)	267,079,901.58	230,266,157.79	36,813,743.79
Mega International Commercial Bank CO., LTD (China-Taiwan)	451,113,577.76	568,685,461.33	-117,571,883.57
Opec Fund for International Development	822,610,472.62	903,027,478.59	-80,417,005.97
Bilaterales	80,451,430,151.37	55,458,053,358.03	24,993,376,793.34
Agencia Internacional del Japón	4,375,014,137.01	4,827,909,659.03	-452,895,522.02
Artigiancassa (Italia)	1,765,130,056.85	1,680,256,814.38	84,873,242.47
Export Import Bank - India	205,616,194.58	245,949,072.69	-40,332,878.11
Export Import Bank-Korea	1,221,583,957.83	1,305,131,149.72	-83,547,191.89
Export-Import Bank of the Republic Of China	11,252,928,000.00	10,807,792,500.00	445,135,500.00
Fondo Arabe Kuwaiti para el Desarrollo	562,892,100.44	602,248,674.26	-39,356,573.82
Fondo Nórdico de Desarrollo	655,246,868.28	637,479,840.00	17,767,028.28
ING Bank N.V.	230,624,867.17	269,858,847.66	-39,233,980.49
Instituto Crédito Oficial - España	448,590,081.68	607,877,181.93	-159,287,100.25
International Cooperation and Development Fund	33,441,658.69	37,522,274.37	-4,080,615.68
Kreditaltal Fur Wiederaufbau (Gobierno Alemán)	1,028,249,932.56	928,565,528.97	99,684,403.59
Land Bank Of Taiwan OFFSHORE BANKING BRANCH	0.00	27,606,182.89	-27,606,182.89
Petroleos de Venezuela S.A. (PDVSA)	1,117,865,585.79	1,180,705,632.13	-62,840,046.34
The Bank of New York Mellon	57,554,246,710.49	32,299,150,000.00	25,255,096,710.49
Bancos y Otras Instituciones Externas	3,520,872,241.42	3,720,936,660.44	-200,064,419.02
American Express International	7,937,305.10	7,535,702.26	401,602.84
Banco de Desarrollo Económico y Social de Venezuela (BANDES)	647,697,600.00	614,926,125.00	32,771,475.00
Banco Europeo de Inversiones (BEI)	1,687,596,965.57	1,715,590,117.87	-27,993,152.30
Banco Nac. de Desarrollo Economico y Social - BNDES, Brasil	453,249,576.11	553,264,153.65	-100,014,577.54
Bank of America USA	24,861,120.00	23,603,225.00	1,257,895.00
Deutsche Bank	2,020,897.90	1,918,646.78	102,251.12



Organismo	31/10/2025	31/10/2024	Variación
Unicredit Bank Austria	697,508,776.74	804,098,689.88	-106,589,913.14
Proveedores	38,835,895.76	36,870,920.76	1,964,975.00
Laboratorio Bago S.A.	38,835,895.76	36,870,920.76	1,964,975.00
Detalle sin Auxiliar SIGADE	-0.01	-14,995,685.67	14,995,685.66
Totales	241,841,279,479.21	207,465,929,646.93	34,375,349,832.28

Las variaciones que a continuación se presentan, corresponden a las operaciones que a juicio profesional tienen un impacto significativo en la subcuenta 22242 Préstamos del Sector Externo de Largo Plazo.

Aumentos:

- Desembolsos por un monto de L57,147,790,893.61 mediante modalidad de efectivo.
- Ajustes por fluctuación en el tipo cambio del dólar y otras monedas respecto al Lempira, por un monto de L11,123,709,327.36

Disminuciones:

- Pagos de Servicio de Deuda correspondientes a vencimientos de capital, por un monto de L9,205,190,067.42
- Desembolsos por un monto de L5,690,517,480.07 mediante modalidad de pagos directos.

NOTA 75

2231 Otros Pasivos no Corrientes

El saldo que refleja la subcuenta 22311 Ingresos Cobrados por Adelantado de Largo Plazo representa el registro de los Acuerdos de Concesión en el marco de las Alianza Público Privada, bajo el modelo de derecho de uso al operador; donde el Gobierno de Honduras concede al operador el derecho a obtener ingresos por el uso del activo por parte de terceros, y reconoce los ingresos que surgen del intercambio de activos entre el Gobierno de Honduras y el Operador; y también reconoce un pasivo como como la parte no devengada de ingresos que surgen de dicho intercambio, el cual se ira rebajando en la medida que se vayan devengando los ingresos.

Código	Descripción	31/10/2025	31/10/2024	Variación
22311	Ingresos Cobrados por Adelantado de Largo Plazo	4,351,160,503.26	4,613,040,220.52	-261,879,717.26
Totales		4,351,160,503.26	4,613,040,220.52	-261,879,717.26



Descripción del Activo/ Construcción en Concesión	Nombre del Proyecto	31/10/2025	31/10/2024	Variación
Carretera Goascorán-Villa de San Antonio y Tegucigalpa-San Pedro Sula- Cortes	Corredor Logístico	1,659,885,098.37	1,798,722,320.64	-138,837,222.27
Carretera El Progreso-Tela, San Pedro Sula - El Progreso y La Barca-El Progreso	Corredor Turístico	474,394,992.25	474,394,992.25	0.00
Red Vial de San Pedro Sula	Siglo XXI	-164,135,616.55	-41,093,121.56	-123,042,494.99
Sub-Total		1,970,144,474.07	2,232,024,191.33	-261,879,717.26
Construcción del Aeropuerto Internacional de Palmerola	Diseño Construcción, Financiamiento, Operación y Mantenimiento del Aeropuerto Internacional de Palmerola	2,381,016,029.19	2,381,016,029.19	0.00
Sub-Total		2,381,016,029.19	2,381,016,029.19	0.00
Totales		4,351,160,503.26	4,613,040,220.52	-261,879,717.26

El proyecto Corredor Turístico. -Carretera El Progreso -Tela, San Pedro Sula - El Progreso y La Barca-El Progreso; mediante Decreto Legislativo No. 204-2012; adjudicado al concesionario Autopistas del Atlántico, S. A. de C.V. con una Inversión Ejecutada al 30 de junio 2018 de L1,042,384,057.18

El Congreso Nacional aprobó el Acuerdo de Terminación Anticipada de Contrato, mediante Decreto Legislativo No. 186-2018, publicado en el diario oficial la Gaceta el 28 de diciembre de 2018, al no poder operar las estaciones de peaje, no es posible contar con los fondos necesarios para la financiación de las obras. La no operación de las estaciones de peaje se debe a la destrucción de estas por los participantes de las manifestaciones sociales que las incendiaron en 2 ocasiones distintas

A los efectos de determinar el monto de la compensación por término anticipado del Contrato de Concesión que se debe pagar al Concesionario en virtud de las Cláusulas 16.5.5 y 16.5.6 del Contrato, el Concedente ha Contratado a PricewaterhouseCoopers-Chile.

Las disminuciones en la cuenta se deben a:

- En el proyecto de Corredor Logístico, la variación de L-138,837,222.27 se debe a los ingresos registrados por la ejecución de enero a diciembre de 2024 por L14,742,373.32, menos el reconocimiento de los ingresos de la gestión 2024, registrados como pasivos diferidos por L153,579,595.59



- En el proyecto del Siglo XXI, la variación de L-123,042,494.99 se debe al reconocimiento de los ingresos de la gestión 2024, registrados como pasivos diferidos por L123,042,494.99

El Gobierno de Honduras tiene contratos firmados bajo el modelo de derecho de uso al operador para los siguientes Proyectos:

Descripción del Proyecto	Descripción	Concesionario	Monto de Inversión	Plazo de Concesión	Derechos del Concesionario
Corredor Logístico	Carretera Goascorán- Villa de San Antonio y Tegucigalpa-San Pedro Sula- Cortes	Concesionaria Vial de Honduras S. A. de C. V.	\$121,024,109.99	20 años	Recibir ingresos por peaje durante un plazo de 20 de años.
Siglo XXI	Red Vial de San Pedro Sula	Consortio SPS Siglo XXI	L1,845,637,424.82	15 años	Recibir ingresos por peaje durante un plazo de 15 de años.
Aeropuerto Internacional de Palmerola	Diseño Construcción, Financiamiento, Operación y Mantenimiento del Aeropuerto Internacional de Palmerola	Palmerola International Airport S.A. de C.V.	\$163,259,366.70	30 años	Recibir ingresos por la administración del aeropuerto

NOTA 76

2261 Alivios

El saldo refleja el monto de deuda que proviene del alivio de préstamos del sector externo de largo plazo; y que los fondos de servicio de deuda serán destinados para ejecución de proyectos, de acuerdo con Convenios suscritos con los Organismos Internacionales.

Las condiciones para el acceso a los préstamos aliviados son:

- Evidencia que el presente convenio ha sido suscrito, aprobado y ratificado por el Poder Ejecutivo y el Poder Legislativo del País.
- Evidencia de que el Contrato de Préstamo que se derive de la aplicación del presente Convenio, ha sido suscrito, aprobado y ratificado por el Poder Legislativo del País.
- Que el país este al día con los préstamos y no tenga adeudos vencidos a la fecha de corte, incluyendo intereses devengados, de acuerdo con los registros de los organismos.

Organismo	31/10/2025	31/10/2024	Variación
Multilateral	25,403,652,936.43	25,799,189,155.17	-395,536,218.74
Asociación Internacional de Fomento	11,198,745,051.90	11,449,343,251.64	-250,598,199.74



Organismo	31/10/2025	31/10/2024	Variación
Banco Centroamericano de Integración Económica	2,413,634,186.22	2,300,337,109.45	113,297,076.77
Banco Interamericano de Desarrollo	9,309,360,403.32	9,659,193,302.14	-349,832,898.82
Fondo Internacional de Desarrollo Agrícola	40,920,385.53	38,999,564.19	1,920,821.34
Fondo Japones para Cooperación Internacional (OECF)	1,850,978,964.33	1,788,997,503.18	61,981,461.15
International Bank for Reconstruction and Development (BIRF)	553,508,662.48	527,526,716.35	25,981,946.13
Opec Fund for International Development	36,505,282.65	34,791,708.22	1,713,574.43
Bilateral	2,672,242,882.97	2,642,686,777.11	29,556,105.86
Agencia Danesa de Crédito a la Exportación	4,524,843.05	4,312,444.87	212,398.18
Artigiancassa (Italia)	849,171,044.33	818,584,106.38	30,586,937.95
Cassa Depositi e Prestiti S.P.A.	37,746,364.87	38,577,359.39	-830,994.52
Coface (Francia)	8,266,566.52	7,878,530.14	388,036.38
Cons Hazama Mitsui	101,605,759.36	103,593,576.11	-1,987,816.75
Defense Security Assistance Agency	7,589,184.42	7,232,944.68	356,239.74
Export Development Corporation ¿ Canadá	5,463,847.30	5,207,371.82	256,475.48
Export Import Bank of USA	576,443.72	549,385.19	27,058.53
Instituto Crédito Oficial - España	315,929,497.15	301,099,624.11	14,829,873.04
Kawasaki Heavy Industries	123,505,406.73	125,570,244.24	-2,064,837.51
Kreditaltal Fur Wiederaufbau (Gobierno Alemán)	1,202,562,255.33	1,215,497,787.29	-12,935,531.96
NCM/Atradius DSB	6,647,597.00	6,335,555.79	312,041.21
USAID	8,654,073.19	8,247,847.10	406,226.09
Bancos y Otras Instituciones Externas	404,390,683.34	388,563,712.31	15,826,971.03
Banco de Desarrollo Económico y Social de Venezuela (BANDES)	214,669,473.43	204,592,791.58	10,076,681.85
Citibank NA	1,563,194.47	1,489,817.43	73,377.04
Compañía Española de Crédito a la Exportación (CESCE)	188,158,015.44	182,481,103.30	5,676,912.14
Totales	28,480,286,502.74	28,830,439,644.59	-350,153,141.85

Las variaciones que a continuación se presentan, corresponden a las operaciones que a juicio profesional tienen un impacto significativo en la subcuenta 22611 Alivios Externos.

- Registro del devengado de servicio de la deuda L1,983,206,020.17
- Ajustes por fluctuación en el tipo cambio del dólar y otras monedas respecto al Lempira, por un monto total de L1,632,637,100.87



NOTA 77

3111 Capital

El saldo refleja el patrimonio neto de las instituciones descentralizadas y empresas públicas registrado con base en el artículo 100 numeral 2 de la Ley Orgánica de Presupuesto. Ésta cuenta es afectada únicamente al cierre del ejercicio fiscal vigente.

Código	Descripción	31/10/2025	31/10/2024	Variación
31111	Capital	146,947,091,278.71	128,265,536,219.73	18,681,555,058.98
Totales		146,947,091,278.71	128,265,536,219.73	18,681,555,058.98

La variación en la cuenta se debe al registro del Patrimonio Neto de las Instituciones Descentralizadas y Empresas Públicas con base en los Estados Financieros al 31 de diciembre de 2024, remitidos a la Contaduría General de la República con base en el artículo 46 del Acuerdo No. 636-2024 que contiene las Normas para el Cierre Contable de la gestión 2024.

NOTA 78

3141 Resultados Acumulados de Ejercicios Anteriores

El saldo refleja el déficit generado por las diferencias entre los ingresos y gastos acumulados de periodos anteriores.

Código	Descripción	31/10/2025	31/10/2024	Variación
31411	Resultados Acumulados de Ejercicios Anteriores	-189,343,087,948.90	-169,873,505,537.32	-19,469,582,411.58
Totales		-189,343,087,948.90	-169,873,505,537.32	-19,469,582,411.58

El aumento en el déficit de la cuenta se debe al registro de:

- Asientos manuales para contabilizar saldos a favor de obligados tributarios, realizados por el Servicio de Administración de Rentas y Administración de Aduanas de Honduras conforme a su informe.
- Documentos Ejecución de Gastos (F-01) para realizar devolución de impuesto sobre la renta y sobre la venta correspondiente a gestiones anteriores, con base a resoluciones emitidas por el Servicio de Administración de Rentas.
- Ajustes contables para dar cumplimiento el Adendum Número Uno del Convenio de Transferencia de Recursos Financieros entre la Secretaría de Finanzas y el Banco Hondureño para la Producción y la Vivienda (BANHPROVI) Relacionado con el “Programa Global de Crédito para la Defensa del Tejido Productivo y el Empleo”,



Contrato de Préstamo BID No. 5082/BL-HO que en su Cláusula Cuarta establece que la Transferencia de recursos al BANHPROVI se realiza bajo la modalidad No Reembolsable.

- Registro del consumo del inventario de materiales y suministros, con base en el procedimiento aprobado.
- Asientos manuales para contabilizar ajustes a la subcuenta 11411 Fondos en Fideicomiso, con base en el proceso de liquidación de los Fideicomisos.

NOTA 79

3142 Resultados del Ejercicio

El saldo refleja el déficit entre los Ingresos y Gastos del 01 de enero al 31 de octubre de 2025.

Código	Descripción	31/10/2025	31/10/2024	Variación
31421	Resultados del Ejercicio	3,117,252,505.70	19,311,790,714.43	-16,194,538,208.73
Totales		3,117,252,505.70	19,311,790,714.43	-16,194,538,208.73

Los montos reflejados en este anexo representan el resultado del ejercicio del Estado de Rendimiento Financiero.

NOTA 80

5111 Impuesto Sobre la Renta

Este impuesto se aplica a toda clase de rendimiento, ganancia, renta, interés, producto, provecho, participación, sueldo, jornal, honorario y en general cualquier percepción de efectivo, en valores en especies o en crédito que modifique el patrimonio del contribuyente.

Código	Descripción	31/10/2025	31/10/2024	Variación
51111	Impuestos sobre la Renta de Personas Naturales	7,283,683,951.64	6,677,105,118.72	606,578,832.92
51112	Impuestos sobre la Renta de Personas Jurídicas	38,262,985,280.26	34,804,857,119.91	3,458,128,160.35
Totales		45,546,669,231.90	41,481,962,238.63	4,064,706,993.27

Los aumentos se deben a:



- En la subcuenta 51111 por incremento en la recaudación de los rubros de ingresos: retención en la fuente, sobre premios de urna de lotería nacional, sobre premios de máquinas tragamonedas, y sobre premisos de lotería electrónica.
- En la subcuenta 51112 por incremento en la recaudación de los rubros de ingresos: Retención de los artículos 5 y 25 correspondiente a ingresos brutos obtenidos de fuentes hondureñas no residentes o no domiciliados en el país; Retención Intereses Art.9, son ingresos provenientes de intereses generados por tenencia de títulos, depósitos a la vista, depósitos de ahorro, depósitos a plazo y transacciones bursátiles y corresponde a un diez por ciento (10%) calculado del total de dichas rentas; aportación solidaria corresponde a una sobretasa del impuesto sobre la renta el cual establece una aportación solidaria del cinco por ciento (5%) que se aplica sobre el exceso de la renta neta gravable superior a un millón de lempiras.

51111 Impuestos sobre la Renta de Personas Naturales

El saldo de la subcuenta refleja los ingresos provenientes del gravamen a la renta personal como los sueldos, jornales, honorarios, ganancias de personas naturales, residente o no, y domiciliados o no domiciliados. Las personas naturales pagan el impuesto conforme a la escala progresiva, establecida en el Decreto Legislativo No.20-2016, la cual se ajusta cada año aplicando la variación interanual del índice de precios al consumidor (IPC), establecido por el Banco Central de Honduras del año inmediato anterior.

51112 Impuestos sobre la Renta de Personas Jurídicas

El saldo de la subcuenta refleja los ingresos provenientes del gravamen a las asociaciones de dos o más personas sean en forma de sociedad personalista o por acciones, de responsabilidad limitada o ilimitada, nacional o extranjera, domiciliada en el país, que goce o perciba renta de una o más actividades propias de las empresas mercantiles y los comerciantes individuales domiciliados en Honduras. Las personas jurídicas y los comerciantes individuales pagan una tarifa de veinticinco por ciento (25%) sobre el total de la renta neta gravable.

NOTA 81

5112 Impuesto Sobre la Propiedad

Comprende los Impuestos que gravan la tradición de bienes inmuebles efectuados a título oneroso de personas naturales y jurídicas. Incluye la transferencia de dominio de tierras efectuadas por cooperativas, empresas y otras asociaciones reconocidas por la ley, la transmisión de bienes sea por testamento o ab-intestado y sobre donaciones entre vivos de bienes inmuebles o muebles que estén situados en Honduras. Impuesto sobre Tradición de Bienes Inmuebles, creado mediante Decreto No.76 del 9 de abril de 1957. Reformado mediante Decreto No. 17-2010 del 22 de abril del 2010.



Código	Descripción	31/10/2025	31/10/2024	Variación
51121	Impuestos sobre la Propiedad	810,539,457.61	806,915,461.09	3,623,996.52
Totales		810,539,457.61	806,915,461.09	3,623,996.52

La variación se debe a una mayor recaudación en los rubros de ingresos sobre la tradición de inmuebles, sobre la tradición de dominio de tierras que gravan la transferencia de bienes inmuebles (terrenos, fincas, edificaciones).

51121 Impuestos sobre la Propiedad

El saldo refleja los ingresos por impuestos que gravan las transferencias de bienes inmuebles a título oneroso de personas naturales o jurídicas; y los Ingresos por impuesto sobre el valor de la venta, la tradición de dominio a las cooperativas, empresas asociativas y otras asociaciones societarias reconocidas por la Ley.

NOTA 82

5114 Impuestos sobre la Riqueza Neta

Impuesto que grava la riqueza neta definida como el valor de todas las posesiones de bienes muebles e inmuebles menos las obligaciones incurridas sobre los mismos, creado mediante Decreto No. 51-2003 del 10/04/2003.

Código	Descripción	31/10/2025	31/10/2024	Variación
51141	Impuestos sobre la Riqueza Neta	496,451,857.05	405,584,492.33	90,867,364.72
Totales		496,451,857.05	405,584,492.33	90,867,364.72

La variación en la cuenta, con relación al 31 de octubre 2024, se debe a mayor recaudación en los ingresos en concepto de impuestos sobre activo neto que figura en el balance general de las personas naturales y jurídicas.

51141 Impuestos sobre la Riqueza Neta

El saldo refleja los movimientos de los Impuestos que gravan el activo neto que figuran en el balance general de las personas naturales y jurídicas que tengan el carácter de comerciantes, menos las reservas por cuentas por cobrar y las depreciaciones acumuladas permitidas por la Ley del Impuesto sobre la Renta.

NOTA 83

5115 Impuesto Sobre la Producción, Consumo y Ventas

Esta cuenta representa el monto de los ingresos recaudados por concepto de la producción nacional o importada, utilizando como base de cálculo el litro o al ser bebidas alcohólicas el



grado de alcohol y de los ingresos recaudados por concepto del 15% sobre Ventas de mercaderías o servicios y aguas gaseosas. El 18% cuando se aplique a las bebidas alcohólicas, cerveza, cigarrillos y Boletos aéreos de clase ejecutiva.

Los impuestos sobre la producción, consumo y ventas fueron creados mediante Decreto Ley No.3 del 20 de febrero de 1958 y reformado por Decreto No.051-2003 del 10 de abril de 2003 y el Impuestos Sobre Ventas se creó mediante Decreto No.24 del 20 de diciembre de 1963, Reforma contenida en el Decreto No.51-2003 del 10 de abril del 2002 y Decreto No. 278-2013 Ley de Ordenamiento de las Finanzas Públicas, Control de las Exoneraciones y Medidas Anti-evasión del 30 de diciembre 2013.

Código	Descripción	31/10/2025	31/10/2024	Variación
51151	Impuestos sobre la Producción, Consumo y Ventas	19,395,510,205.74	18,329,109,063.88	1,066,401,141.86
51152	Impuestos sobre Ventas	58,998,476,982.89	54,368,290,420.65	4,630,186,562.24
Totales		78,393,987,188.63	72,697,399,484.53	5,696,587,704.10

Los aumentos en la cuenta se deben a:

- En la subcuenta 51151 refleja un aumento en la recaudación en los rubros de ingresos sobre la producción de cervezas, producción y consumo de agua y gaseosas, sobre la venta de cigarrillos, y el aporte atención a programas sociales y conservación patrimonio vial que gravan la producción, transformación, refinación o importación de gasolinas, diésel, keroseno, bunker (fuel oil) y AvJet.
- En la subcuenta 51152 presenta un aumento en la recaudación el rubro de ingresos impuesto sobre venta el 15% aplicado por una parte en forma no acumulativa en la etapa de importación y en cada etapa de venta de mercaderías o servicios.

51151 Impuestos sobre la Producción, Consumo y Ventas

El saldo refleja los ingresos por impuestos que gravan los bienes producidos que son destinados al consumo interno, ya sea que el impuesto grave la etapa de producción, distribución o consumo, comprende el impuesto por la producción, en el país o su importación, de cerveza, aguardiente, licor compuesto y otras bebidas alcohólicas, producción forestal, Sobre la producción y consumo de aguas gaseosas.

51152 Impuestos sobre Ventas

El saldo refleja los impuestos que gravan las ventas realizadas en todo el territorio de la república, aplicados por una parte en forma no acumulativa en la etapa de importación y en cada etapa de venta de mercaderías o servicios.



NOTA 84

5116 Impuesto de Servicios y Actividades Específicas

Impuestos que gravan la producción, extracción, venta, transferencia, arrendamiento o entrega de bienes y prestación de servicio, uso de bienes y permiso para usar bienes o realizar actividades, sin considerar si son de origen nacional o importado y pueden aplicarse en cualquier etapa de la producción o distribución.

Código	Descripción	31/10/2025	31/10/2024	Variación
51161	Juegos de Azar	182,996.03	149,489.69	33,506.34
51162	Timbres	6,443,818.42	9,219,387.85	-2,775,569.43
51163	Revaluación de Activos	52,485,852.44	140,842,780.52	-88,356,928.08
51164	Servicios de Vía Pública	3,808,150,200.66	3,096,593,034.31	711,557,166.35
51165	Servicios Turísticos y otras Actividades Diversas	221,470,693.68	216,315,346.84	5,155,346.84
51166	Aporte Atención Programas Sociales y Conservación Patrimonio Vial	384,004,842.85	351,223,542.94	32,781,299.91
51167	Aportes Pro-Seguridad Poblacional	4,535,096,012.60	4,001,077,225.90	534,018,786.70
51168	Aporte Protección del Medio Ambiente	382,907,742.37	353,054,206.61	29,853,535.76
Totales		9,390,742,159.05	8,168,475,014.66	1,222,267,144.39

Las variaciones en las subcuentas se deben a:

Aumentos:

- La subcuenta 51161 corresponde a una mayor recaudación en el rubro de ingreso por Casinos de Juego Envite o Azar que gravan las licencias para operar actividades de juegos de azar.
- La subcuenta 51164 corresponde a mayor recaudación de los rubros de servicio de vía pública.
- La subcuenta 51165 por mayor recaudación de ingresos por impuestos sobre el precio de alojamiento diario de hoteles; del precio por el arrendamiento de vehículos para fines turísticos; y sobre el precio de los servicios prestados por las agencias operadoras de turismo.
- La subcuenta 51166 por mayor recaudación en el Rubro de Ingreso Impuesto al Gas LPG aplicable a la producción, transformación, refinación o importación de LPG.



- La subcuenta 51167 a mayor recaudación en los rubros de Ingresos Contribución 0.2% por transacciones Financieras, contribución sobre comidas rápidas y contribución social del sector Cooperativo.
- La subcuenta 51168 corresponde a mayor recaudación en los rubros de ingresos Contribución minera, seguridad poblacional y la Ecotasa sobre importación de vehículos usados.

Disminuciones:

- La subcuenta 51162 por menor recaudación en el rubro de ingreso venta de timbres de contratación que se utilizan para los contratos, recibos y demás documentos representativos de valor que llevarán adheridos.
- La subcuenta 51163 por menor recaudación en el rubro de ingreso revaluación de activos aplicado al valor de los activos.

51161 Juegos de Azar

Esta subcuenta refleja los movimientos Impuestos que gravan las licencias para operar actividades de juegos de azar. Su base legal descansa en el Decreto No. 101-88 del 12 de septiembre de 1988, reforma la Ley de Casinos contenida en el Decreto No. 85-84 del mes de mayo de 1984.

51162 Timbres

La subcuenta refleja los Ingresos por impuestos a la venta de timbres que se utilizan para los contratos, recibos y demás documentos representativos de valor que llevarán adheridos; de acuerdo con la última Reforma al Decreto No. 82-2004 Art. 141 que deroga el art. 6 de la Ley de Papel Sellado y Timbres.

51163 Revaluación de Activos

Refleja los Ingresos por Impuestos aplicado al incremento del valor de los activos y, por lo tanto, del patrimonio, de acuerdo con lo establecido en el Decreto 17-2010 del 21 de abril del 2010.

51164 Servicios de Vía Pública

El saldo refleja los ingresos por tasa única anual por servicios de vías públicas, al tráfico de vehículos automotores, que incluye la matricula, revisión y modificaciones a las características del vehículo, con excepción de los impuestos municipales.



51165 Servicios Turísticos y otras Actividades Diversas

El saldo refleja los movimientos de los ingresos por impuestos sobre el precio de alojamiento diario de hoteles; del precio por el arrendamiento de vehículos para fines turísticos; y sobre el precio de los servicios prestados por las agencias operadoras de turismo receptivo.

51166 Aporte Atención Programas Sociales y Conservación Patrimonio Vial

El saldo refleja los Impuesto que grava la producción, transformación, refinación o importación de Gasolinas, diésel, keroseno, bunker (fuel oil) y AvJet. Decreto No. 131-98 del 20 de mayo 1998.

51167 Aportes Pro-Seguridad Poblacional

El saldo refleja los del impuesto aplicado a transacciones financieras, a la telefonía móvil, al sector minero, al sector de comidas y bebidas rápidas, etc., estos fondos destinados al fortalecimiento de los operadores de justicia conforme al Decreto No. 105-2011.

51168 Aporte Protección del Medio Ambiente

El saldo refleja los Impuestos aplicados al sector minero, y a la importación de vehículos usados, en conformidad con los Decreto No. 105-2011 y Decreto 17-2010 respectivamente.

NOTA 85

5117 Impuestos a las Importaciones

Impuestos que gravan las transacciones que son realizadas con el resto del mundo a través del comercio internacional, son los impuestos por entrada de bienes al país o los servicios proporcionados por no residentes a residentes. Estos pueden tener el carácter recaudador de ingresos o la finalidad de proteger la producción nacional.

Código	Descripción	31/10/2025	31/10/2024	Variación
51171	Impuestos a las Importaciones	7,173,912,966.06	6,462,768,184.64	711,144,781.42
Totales		7,173,912,966.06	6,462,768,184.64	711,144,781.42

La variación en la cuenta se debe a un aumento de la recaudación en los rubros de ingresos importación terrestre e importación marítima.

51171 Impuestos a las Importaciones

El saldo de la subcuenta refleja los registros de los Impuestos por aranceles y recargos aplicados a operaciones de importación de mercadería o artículos, ya sea del área centroamericana o de otros países.



NOTA 86

5119 Impuestos por Clasificar

Impuestos que son aplicados sobre bases distintas a las descritas en las categorías anteriores o que no se han identificado plenamente. Se incluyen los intereses y sanciones pecuniarias por falta de pagos o pagos atrasados de impuestos que no son identificados por categoría.

Código	Descripción	31/10/2025	31/10/2024	Variación
51192	Ingresos por Percibir	1,014,439,719.38	1,107,002,208.75	-92,562,489.37
Totales		1,014,439,719.38	1,107,002,208.75	-92,562,489.37

La variación en la cuenta se debe a una disminución en los registros de asientos manuales de impuestos tributarios y aduaneros pagados de más por los obligados tributarios, registros realizados por el Servicio de Administración de Rentas y Administración de Aduanas de Honduras conforme a su informe.

51192 Ingresos por Percibir

El saldo de la subcuenta refleja las cuentas por cobrar registradas por Servicios de Administración de Rentas (SAR) y la Administración de Aduanas de Honduras.

NOTA 87

5211 Tasas

Representa el monto de los Ingresos por la prestación de servicios de interés público recaudados por concepto de los importes pagados por fiscalización, habilitaciones y certificaciones que realiza el Estado.

Código	Descripción	31/10/2025	31/10/2024	Variación
52111	Tasas	1,958,288,206.98	1,643,255,539.33	315,032,667.65
Totales		1,958,288,206.98	1,643,255,539.33	315,032,667.65

La variación en la cuenta se debe a un aumento en las recaudaciones en concepto de multas, derechos, cánones, sanciones y derechos de emisión, captados por las instituciones de la Administración Central.

52111 Tasas

El saldo refleja los ingresos por la prestación de servicios de interés público; las tasas deben cumplir los siguientes requisitos: a) no ser voluntarias, b) no los preste el sector privado y, c) es posible individualizar el servicio en personas naturales o jurídicas. Incluye ingreso derivado de acciones de fiscalización, habilitaciones y certificaciones que realiza el Estado. Las tasas no revisten el carácter de precio y es coercitiva.



NOTA 88

5212 Derechos

Representa el monto de los ingresos recaudados por concepto de derechos originarios del Estado, como ser concesiones, licencias de conducir, uso de puertos, aeropuertos.

Código	Descripción	31/10/2025	31/10/2024	Variación
52121	Derechos	1,120,646,274.87	1,418,278,354.97	-297,632,080.10
Totales		1,120,646,274.87	1,418,278,354.97	-297,632,080.10

La variación en la cuenta se debe a la disminución en las recaudaciones en los rubros de ingreso relacionados con actividades de índole comercial, regulatoria, percibidos por el ARSA, RNP, IP.

52121 Derechos

El saldo de la subcuenta refleja el registro de los ingresos por la cesión transitoria de derechos originarios del Estado (por ejemplo, concesiones) relacionados con actividades de índole comercial, regulatoria (licencias de conducir, de buques, etc.) o bien por el usufructo de bienes de carácter tangible o intangible (uso de puertos, aeropuertos, etc.). Deben cumplir los siguientes requisitos: a) no ser voluntarios, b) no los presta el sector privado y es posible individualizar el servicio en una persona natural o jurídica.

NOTA 89

5213 Cánones y Regalías

Representa los ingresos por el uso de activos no producidos (recursos naturales). Es el ingreso que percibe el Estado producto de leyes que le adjudican un derecho primario sobre explotaciones de recursos naturales y las explotaciones de yacimientos mineros.

Código	Descripción	31/10/2025	31/10/2024	Variación
52131	Cánones y Regalías	757,477,460.40	788,960,353.70	-31,482,893.30
Totales		757,477,460.40	788,960,353.70	-31,482,893.30

La variación en la cuenta se debe a una disminución la recaudación en el rubro de ingresos de concesiones y frecuencia radioeléctrica y concesión de aeropuertos.

52131 Cánones y Regalías

El saldo de la subcuenta refleja el registro de los ingresos que percibe el Estado producto de leyes que le adjudican un derecho primario sobre explotaciones de recursos naturales y las explotaciones de yacimientos mineros.



NOTA 90

5214 Multas

Se registran ingresos por conceptos de multas de infracciones de Ley de Tránsito creado mediante Decreto No.64-98 del 16 de abril 1998, reformado mediante Decreto No.205-2005 de enero del 2006; multas por infracciones a la Ley de Migración y Extranjería según Decreto 208-2003 del 03 de marzo del 2004.

Código	Descripción	31/10/2025	31/10/2024	Variación
52141	Multas	957,018,548.65	798,768,686.62	158,249,862.03
Totales		957,018,548.65	798,768,686.62	158,249,862.03

La variación en la cuenta se debe a un incremento en las recaudaciones en el rubro de ingreso multas arancelarias de importación.

52141 Multas

El saldo refleja los ingresos recaudados en concepto de sanciones económicas por el incumplimiento de disposiciones, normas y leyes establecidas.

NOTA 91

5216 Otros No Tributarios

Representa las recaudaciones de ingresos de origen no tributario no incluidos en las categorías anteriores como ser reparos varios, dispensas de edictos, reparos de aduanas, compensación por perdida de activos muebles, subastas.

Código	Descripción	31/10/2025	31/10/2024	Variación
52161	Otros no Tributarios	402,925,407.46	376,814,154.37	26,111,253.09
Totales		402,925,407.46	376,814,154.37	26,111,253.09

La variación en la cuenta se debe a un aumento en las recaudaciones de ingresos por multas, subastas, devoluciones de impuestos de ejercicios fiscales anteriores, dispensas de edictos, pagos de la Empresa Energía Honduras.

52161 Otros No Tributarios

El saldo de la subcuenta refleja los ingresos por rentas provenientes de cualquier otro concepto no detallado en los rubros anteriores, como ser reparos de aduana, reparos de tributación, reparos varios, dispensa de edictos, devoluciones de ejercicios fiscales anteriores por pagos en exceso, compensación por pérdida de activos muebles, subasta aduanera.



NOTA 92

5311 Venta de Bienes

Representa el monto de los ingresos recaudados por concepto de la venta bienes de que son propiedad del Gobierno.

Código	Descripción	31/10/2025	31/10/2024	Variación
53111	Venta de Bienes	16,560,647.43	30,390,411.27	-13,829,763.84
Totales		16,560,647.43	30,390,411.27	-13,829,763.84

La variación en la cuenta se debe a la disminución de la recaudación del rubro de venta de impresos, productos agropecuarios y materiales diversos.

53111 Venta de Bienes

El saldo de la subcuenta refleja los ingresos por venta de bienes que realizan las instituciones del Gobierno General, cuya gestión no se realiza según criterios comerciales e industriales. Incluye asimismo la venta de bienes como consecuencia de exposiciones o ferias y otros eventos organizados por estas entidades.

NOTA 93

5321 Venta de Servicios

Representa el monto de los ingresos recaudados por concepto de la prestación de servicios del Gobierno en: Puertos, impresiones, vigilancia empresarial al sector privado, servicios hospitalarios y educativos, etc.

Código	Descripción	31/10/2025	31/10/2024	Variación
53211	Venta de Servicios	941,009,092.90	901,461,435.58	39,547,657.32
Totales		941,009,092.90	901,461,435.58	39,547,657.32

La variación en la cuenta se debe a un aumento en la recaudación de los rubros servicios de vigilancia empresarial e Ingresos de centros hospitalarios.

53211 Venta de Servicios

El saldo de la subcuenta refleja los ingresos por venta de servicios que debe cumplir en forma simultánea las siguientes dos características: primero, la prestación del servicio también debe ser realizada por el sector privado y segundo, su demanda debe ser de carácter voluntario.

NOTA 94

5342 Comisiones

Representa Ingresos por comisión en la venta de títulos y valores internos y externos.



Código	Descripción	31/10/2025	31/10/2024	Variación
53421	Comisiones	17,717.11	35,906.89	-18,189.78
Totales		17,717.11	35,906.89	-18,189.78

La variación de la cuenta con relación al 31 de octubre 2024 se debe a la disminución de ingresos por comisiones de Títulos y Valores.

53421 Comisiones

El saldo de la subcuenta refleja el ingreso por fondos recaudados que corresponden a un porcentaje sobre el importe de la operación.

NOTA 95

5411 Intereses por Préstamos

Representa los ingresos percibidos por intereses sobre los préstamos otorgados.

Código	Descripción	31/10/2025	31/10/2024	Variación
54111	Intereses por Préstamos	22,714,347.36	2,717,974.29	19,996,373.07
Totales		22,714,347.36	2,717,974.29	19,996,373.07

La variación en la cuenta, con relación al 31 de octubre 2024, se debe al registro del ingreso en concepto de intereses de préstamos otorgados a Instituciones Públicas Financieras y registro de intereses sobre inversiones de los Fideicomisos Convenio de administración especial de por el Fondo Administrados (FONGAC PACTA COMRURAL); Convenio de administración especial de fondo remanente del proyecto de desarrollo rural la Paz-Intibucá (PRODEROPINT); Programa de Crédito Agropecuario y la Pequeña Industria Rural (PCA-BID); Fondo para el Desarrollo Empresarial de los profesionales Agrícolas (Agrónomos); Administración e Inversión para el Programa Nacional de la Reactivación del Sector Agroalimentario de Honduras (FIRSA) y del Fideicomiso para Administrar los Fondos del Préstamo No. 1711 del Programa de Desarrollo Agroempresarial para Pequeños y Medianos Productores de Palma Africana (PROPALMA).

NOTA 96

5412 Intereses por Depósitos

Representa los ingresos percibidos por intereses sobre los depósitos en cuentas bancarias.

Código	Descripción	31/10/2025	31/10/2024	Variación
54121	Intereses por Depósitos	113,052,990.35	13,955,087.69	99,097,902.66
Totales		113,052,990.35	13,955,087.69	99,097,902.66



La variación en la cuenta, con relación al 31 de octubre 2024, se debe al registro de intereses del título valor endosado a favor de la SEFIN, con base al procedimiento para el endoso traspaso del bono gubernamental VGEMN- ENEE -00249, firmado en el mes de septiembre de 2023; así mismo intereses por depósitos en garantía conforme a lo establecido en el artículo 50 del Decreto Legislativo No.4-2025, que autoriza a la SEFIN para que a través de la TGR traslade a la CUT los recursos disponibles al final del ejercicio fiscal 2024, en la cuentas abiertas en el BCH.

54121 Intereses por Depósitos

El saldo de la subcuenta refleja los ingresos originados de fondos en instituciones financieras.

NOTA 97

5413 Intereses por Títulos y Valores

Representa los ingresos por venta de títulos y valores internos y externos.

Código	Descripción	31/10/2025	31/10/2024	Variación
54131	Intereses por títulos valores	573,405,724.26	368,182,931.16	205,222,793.10
Totales		573,405,724.26	368,182,931.16	205,222,793.10

La variación en la cuenta con relación al 31 de octubre de 2024 se debe al registro de intereses devengados generados en la colocación de Bonos mediante a subasta pública.

54131 Intereses por títulos valores

El saldo de la subcuenta refleja los ingresos provenientes de títulos y valores internos y externos.

NOTA 98

5421 Alquileres

Representa los ingresos por concepto de alquiler de tierras y terrenos y otros alquileres.

Código	Descripción	31/10/2025	31/10/2024	Variación
54211	Alquileres de Tierras y Terrenos	14,977,899.18	10,034,976.23	4,942,922.95
54212	Otros Alquileres	19,295,639.53	19,811,401.69	-515,762.16
Totales		34,273,538.71	29,846,377.92	4,427,160.79

Las variaciones corresponden a:



Aumentos:

- La subcuenta 54211 con relación al 31 de octubre 2024, corresponde a una mayor recaudación en el rubro de ingreso Alquileres de Tierras y Terrenos.

Disminuciones:

- La subcuenta 54212 con relación al 31 de octubre 2024, por menor recaudación en el rubro de Otros Alquileres.

54211 Alquileres de Tierras y Terrenos

El saldo de la subcuenta refleja los ingresos de alquileres por el uso de terrenos propiedad del Estado y que las instituciones públicas no utilizan en sus actividades ordinarias.

54212 Otros Alquileres

El saldo de la subcuenta refleja los ingresos de alquileres por el uso de bienes mueble e inmuebles de instituciones públicas, no utilizados en sus actividades ordinarias.

NOTA 99

5441 Ingresos Varios de No Operación

Representa los ingresos producidos por actividades no conexas a la actividad objetivo de la Institución.

Código	Descripción	31/10/2025	31/10/2024	Variación
54412	Venta de Bienes de no Operación	9,512,743.50	11,417,369.00	-1,904,625.50
Totales		9,512,743.50	11,417,369.00	-1,904,625.50

La disminución en la cuenta, con relación al 31 de octubre 2024, existe una menor recaudación de ingresos por subastas de bienes.

54412 Venta de Bienes de no Operación

El saldo de la subcuenta registrar el movimiento de los recursos que se perciben por la venta de bienes por conceptos distintos a las operaciones de la entidad no clasificados en ninguno de los anteriores.

NOTA 100

5512 Donaciones Corrientes del Sector Externo

Recursos originados en transacciones efectuadas por el sector privado, público y externo, para el financiamiento y apoyo de proyectos de inversión, sin recibir contraprestación de



bienes y servicios por parte de las instituciones receptoras, sin cargo de devolución y para aplicarse a erogaciones corrientes.

Código	Descripción	31/10/2025	31/10/2024	Variación
55121	Donaciones Corrientes del Sector Externo	99,514,307.44	50,522,714.06	48,991,593.38
Totales		99,514,307.44	50,522,714.06	48,991,593.38

La variación, con relación al 31 de octubre 2024, corresponde a un incremento de las donaciones recibidos por parte de la Asociación Kredistantal Fur Wiederaufbau (Gobierno Alemán) y la Comunidad Económica Europea para el financiamiento de diferentes proyectos del Instituto Nacional de Conservación Forestal, Áreas Protegidas y Vida Silvestre.

55121 Donaciones Corrientes del Sector Externo

El saldo de la subcuenta refleja las donaciones recibidas para atender gastos corrientes, que provienen de organismos internacionales y gobiernos externos; incluye condonación de deuda externa, según acuerdos firmados con organismos y gobiernos externos.

NOTA 101

5522 Donaciones de Capital Recibidas del Sector Externo

Recursos originados en transacciones efectuadas por el sector externo, para el financiamiento y apoyo de proyectos de inversión, sin recibir contraprestación de bienes y servicios por parte de las instituciones receptoras, sin cargo de devolución y para aplicarse a erogaciones de capital.

Código	Descripción	31/10/2025	31/10/2024	Variación
55221	Donaciones de Capital de Organismos Internacionales	394,982,470.12	270,926,011.67	124,056,458.45
55222	Donaciones de Capital de Gobiernos Externos	0.00	5,082,697.80	-5,082,697.80
55223	Donaciones de Capital de Organismos Externos para Alivios	1,700,638,784.42	935,885,091.36	764,753,693.06
55224	Donaciones de Capital de Gobiernos Externos para Alivios	50,320,467.56	72,003,837.96	-21,683,370.40
Totales		2,145,941,722.10	1,283,897,638.79	862,044,083.31

Las variaciones se deben a:



Aumentos:

- La subcuenta 55221, con relación al 31 de octubre 2024 corresponde a un aumento en las donaciones de organismos internacionales.
- La subcuenta 55223, con relación al 31 de octubre 2024, muestra un aumento en la donación de externos para alivios.

Disminución:

- La subcuenta 55222, con relación al 31 de octubre 2024, muestra una disminución en la donación de capital gobiernos externos.
- La subcuenta 55224, con relación al 31 de octubre 2024, muestra una disminución en la donación de externos para alivios

55221 Donaciones de Capital de Organismos Internacionales

El saldo de la subcuenta refleja las donaciones recibidas para atender gastos de capital, que provienen de organismos internacionales; incluye la condonación de deuda externa según acuerdos firmados con organismos internacionales.

55222 Donaciones de Capital de Gobiernos Externos

El saldo de la subcuenta refleja las donaciones recibidas para atender gastos de capital, que provienen de gobiernos externos.

55223 Donaciones de Capital de Organismos Externos para Alivios

El saldo de la subcuenta refleja las donaciones recibidas por las instituciones públicas para atender inversiones de capital, y que provienen de organismos externos.

55224 Donaciones de Capital de Gobiernos Externos para Alivios

El saldo de la subcuenta refleja las donaciones recibidas para atender inversiones de capital y que provienen gobiernos externos para alivios.

NOTA 102

5523 Donaciones de Capital Recibidas del Sector Privado

Recursos originados en transacciones efectuadas por el sector privado, para el financiamiento y apoyo de proyectos de inversión, sin recibir contraprestación de bienes y servicios por parte de las instituciones receptoras, sin cargo de devolución y para ser aplicadas a erogaciones de capital.



Código	Descripción	31/10/2025	31/10/2024	Variación
55231	Donaciones de Capital del Sector Privado	0.00	3,598.26	-3,598.26
Totales		0.00	3,598.26	-3,598.26

La variación en la subcuenta, con relación al 31 de octubre 2024, se debe que a la fecha no se han percibido ingresos por concepto de donación de capital del sector privado.

55231 Donaciones de Capital del Sector Privado

El saldo de la subcuenta refleja las donaciones recibidas por instituciones públicas para atender gastos de capital y que provienen de instituciones del sector privado.

NOTA 103

5531 Transferencias Corrientes del Sector Público

Son transferencias corrientes sin contraprestación de bienes o servicios recibidas del sector público para aplicarse en gastos corrientes.

Código	Descripción	31/10/2025	31/10/2024	Variación
55311	Transferencias de la Administración Central	3,599,013.67	0.00	3,599,013.67
55312	Transferencias Corrientes de las Instituciones Descentralizadas	338,165,510.60	440,483,351.18	-102,317,840.58
55316	Transferencias Corrientes de las Empresas Públicas No Financieras	80,000,000.00	90,000,000.00	-10,000,000.00
Totales		421,764,524.27	530,483,351.18	-108,718,826.91

Las variaciones se deben a:

Aumento:

- En la subcuenta 55311 corresponde a aumento de las transferencias de la Administración Central.

Diminución:

- En la subcuenta 55312, con relación al 31 de octubre 2024, corresponde a disminución de las transferencias de las Instituciones Descentralizadas.
- En la subcuenta 55316, con relación al 31 de octubre 2024, corresponde a disminución de las transferencias corrientes de las Empresas Públicas No Financieras



55311 Transferencias de la Administración Central

El saldo de la subcuenta refleja el movimiento de las transferencias recibidas para atender gastos corrientes y que provienen de instituciones de la Administración Central.

55312 Transferencias Corrientes de las Instituciones Descentralizadas

El saldo de la subcuenta refleja el movimiento de las transferencias recibidas para atender gastos corrientes y que provienen de las Instituciones Descentralizadas.

55316 Transferencias Corrientes de las Empresas Públicas No Financieras

El saldo de la subcuenta refleja el movimiento de las transferencias para atender gastos corrientes y que provienen de las Empresas Públicas No Financieras

NOTA 103

5541 Transferencias de Capital Recibidas del Sector Público

Recursos originados en transacciones efectuadas por el sector externo, para el financiamiento y apoyo de proyectos de inversión, sin recibir contraprestación de bienes y servicios por parte de las instituciones receptoras, sin cargo de devolución y para aplicarse a erogaciones de capital.

Código	Descripción	31/10/2025	31/10/2024	Variación
55412	Transferencias de Capital de las Instituciones Descentralizadas	35,046,776.61	10,000,000.00	25,046,776.61
55415	Transferencias de Capital de las Empresas Públicas Financieras	4,372,467,411.55	3,032,880,485.42	1,339,586,926.13
55416	Transferencias de Capital de las Empresas Públicas No Financieras	850,000,000.00	0.00	850,000,000.00
Totales		5,257,514,188.16	3,042,880,485.42	2,214,633,702.74

Las variaciones se deben a:

Aumento:

- El aumento en la subcuenta 55412 corresponde a los ingresos percibidos en concepto de Transferencias de Capital de las Instituciones Descentralizadas
- El aumento en la subcuenta 55415 se debe al registro de Transferencias de Capital de las Empresas Públicas Financieras, desembolso recibido del Banco Central de Honduras por concepto de excedentes operativos de la gestión anterior.



- El aumento en la subcuenta 55416 corresponde a transferencia recibida por parte de la Empresa Nacional Portuaria correspondiente a los meses de junio y julio conforme a lo establecido en el artículo 205 del Decreto 04-2025 contentivo de las Disposiciones Generales del Presupuesto.

55412 Transferencias de Capital de las Instituciones Descentralizadas

El saldo de la subcuenta refleja la acumulación de recursos de capital, percibidos de las Instituciones descentralizadas, por transacciones sin contraprestación hacia las entidades otorgantes.

55415 Transferencias de Capital de las Empresas Públicas Financieras

El saldo de la subcuenta refleja los recursos originados en transacciones efectuadas por el sector público, para el financiamiento y apoyo de proyectos de inversión.

55416 Transferencias de Capital de las Empresas Públicas No Financieras

El saldo de la subcuenta refleja la acumulación de recursos de capital, percibidos de las Empresas públicas No financieras, por transacciones sin contraprestación hacia las entidades otorgantes.

NOTA 104

5542 Transferencias de Capital Recibidas del Sector Externo

Recursos originados en transacciones efectuadas por el sector externo, para el financiamiento y apoyo de proyectos de inversión, sin recibir contraprestación de bienes y servicios por parte de las instituciones receptoras, sin cargo de devolución y para aplicarse a erogaciones de capital.

Código	Descripción	31/10/2025	31/10/2024	Variación
55421	Transferencias de Capital de Organismos Internacionales	22,546,107.70	45,539,102.88	-22,992,995.18
Totales		22,546,107.70	45,539,102.88	-22,992,995.18

La variación en la cuenta, con relación al 31 de octubre de 2024, se debe a una disminución en las transferencias recibidas de la Agencia Internacional para el Desarrollo.

55421 Transferencias de Capital de Organismos Internacionales

El saldo de la subcuenta refleja recursos de capital, percibidos de Organismos Internacionales, por transacciones sin contraprestación hacia las entidades otorgantes



NOTA 105

5611 Ganancias

Representa los movimientos por las ganancias de diferencial cambiario generadas por la fluctuación en el factor cambiario registrado en la gestión vigente.

Código	Descripción	31/10/2025	31/10/2024	Variación
56112	Ganancias en Venta de Títulos y Valores	386,311,871.20	96,950.00	386,214,921.20
56114	Ganancias en Diferencias de Cambio	2,333,534,473.36	980,287,053.81	1,353,247,419.55
Totales		2,719,846,344.56	980,384,003.81	1,739,462,340.75

Los aumentos se deben a:

- En la subcuenta 56112, se debe por el registro de Primas recibidas en la colocación de Bonos mediante subasta pública.
- En la subcuenta 56114 con relación al 31 de octubre 2024, se refleja un aumento en el registro de diferencial cambiario producto de la revaluación de la moneda frente al dólar de las cuentas bancarias y préstamos contratados en moneda extranjera.

56112 Ganancias en Venta de Títulos y valores

El saldo de la subcuenta refleja los movimientos de ingresos percibidos en concepto de Primas en las colocaciones de Bonos mediante subasta pública.

56114 Ganancias en Diferencias de Cambio

El saldo de la subcuenta refleja los movimientos por las ganancias de diferencial cambiario generadas por la fluctuación en el factor cambiario registrado en la gestión vigente.

NOTA 106

5612 Ingresos Varios

Registra el movimiento de los recursos que se perciben por varios conceptos distintos a impuestos, contribuciones sociales y donaciones.

Código	Descripción	31/10/2025	31/10/2024	Variación
56121	Ingresos por Clasificar	445,414,397.66	962,166,869.04	-516,752,471.38
56122	Ingresos de Ejercicios Anteriores	10,000.32	0.00	10,000.32
56123	Otros Ingresos	68,695,928.47	1,843,500.96	66,852,427.51
Totales		514,120,326.45	964,010,370.00	-449,890,043.55



Las variaciones en la cuenta se deben a:

Aumentos:

- En la subcuenta 56122, corresponde registro de los ingresos de ejercicios anteriores.
- En la subcuenta 56123, se refleja un aumento con relación al 31 de octubre de 2024 que corresponde una mayor en la recaudación de ingresos varios.

Disminución:

- En la subcuenta 56121, corresponde a las reclasificaciones de los ingresos en el rubro que le corresponde.

56121 Ingresos por Clasificar

Registra todos aquellos ingresos recaudados que está pendiente de reclasificarse a la cuenta de ingresos que corresponden según su percepción.

56122 Ingresos de Ejercicios Anteriores

Registra todos aquellos ingresos que por motivos diversos no pudieron ser registrados en ejercicios anteriores.

56123 Otros Ingresos

El saldo de la subcuenta refleja Registrar el movimiento de los recursos que se perciben por varios conceptos distintos a impuestos, contribuciones sociales y donaciones, no clasificados en ninguno de los anteriores.

NOTA 108

6111 Remuneraciones

Representa las asignaciones por retribuciones que expresan, en términos presupuestarios, gastos que se derivan de la relación del trabajador con el Estado. Estos gastos corresponden a prestación de servicios personales en calidad de empleado permanente y no permanente. Incluye las contribuciones a las entidades de seguridad social (públicos y privados), asignaciones familiares, servicios extraordinarios y contribuciones directas como compensaciones sociales, beneficios complementarios y otros adicionales no inherentes al sueldo; está integrada por las siguientes subcuentas:

Código	Descripción	31/10/2025	31/10/2024	Variación
61111	Sueldos y Salarios	56,831,035,128.33	48,245,230,254.85	8,585,804,873.48
61112	Contribuciones Patronales	9,249,377,874.72	7,744,844,145.45	1,504,533,729.27



Código	Descripción	31/10/2025	31/10/2024	Variación
61113	Prestaciones Sociales	636,768,890.94	1,005,885,723.73	-369,116,832.79
61115	Gastos de Representación	18,280,622.30	19,677,903.02	-1,397,280.72
Totales		66,735,462,516.29	57,015,638,027.05	9,719,824,489.24

Las variaciones en la cuenta se deben a:

Aumentos:

- En la subcuenta 61111 por el registro de sueldos y salarios a funcionarios y empleados de la Administración Central, con mayor impacto en las Secretarías de Educación y Salud.
- En la subcuenta 61112 por el registro de contribuciones patronales a favor de los institutos de previsión, con mayor impacto en el Instituto de Jubilaciones y Pensiones de los Empleados y Funcionarios del Poder Ejecutivo, el Instituto Nacional de Previsión del Magisterio y en el Instituto de Previsión Militar.

Disminuciones:

- En la subcuenta 61113, con relación al 31 de octubre de 2024, la Secretaría de Salud registró menos gastos para el pago de prestaciones sociales.
- En la subcuenta 61115, con relación al 31 de octubre de 2024, las Secretarías de Seguridad y Desarrollo Económico registraron menos gastos de representación.

61111 Sueldos y Salarios

El saldo refleja las asignaciones por remuneraciones al personal, incluyendo docentes según horas cátedra y docentes con funciones en cargos administrativos; corresponden a las características individuales de los empleados y funcionarios o circunstanciales del cargo o función que desempeña: título, riesgo, jefatura, cargo administrativo, zonaje, etc.

61112 Contribuciones Patronales

El saldo refleja los gastos pagados por contribuciones patronales de la Administración Central al sistema de seguridad y previsión social en su carácter de empleador; asimismo son aportes obligatorios definidos por la Institución donde el empleado labora y al sistema que cotice.

61113 Prestaciones Sociales

El saldo refleja los gastos pagados por asistencia social al personal, como ser: seguros de riesgo de trabajo e indemnizaciones por accidentes de trabajo u otras causales legales; así como beneficios laborales otorgados por la Administración Central, y retribuciones por una sola vez



originadas de prestaciones por retiro voluntario, despido y compensaciones que revisten el carácter de extraordinario.

61115 Gastos de Representación

El saldo refleja los gastos de representación pagados a altos funcionarios de las Instituciones de la Administración Central residentes en el país y al personal del Cuerpo Diplomático acreditado en el exterior.

NOTA 109

6121 Servicios Básicos

El saldo refleja los gastos ejecutados para el pago de energía eléctrica, agua, gas, transmisión de datos, radiocomunicaciones, servicios de postal, telegráfico, telefónico y otros análogos.

Código	Descripción	31/10/2025	31/10/2024	Variación
61211	Servicios Básicos	901,049,542.06	902,572,527.23	-1,522,985.17
Totales		901,049,542.06	902,572,527.23	-1,522,985.17

La variación en la cuenta, con relación al 31 de octubre de 2024, se debe a que las Secretarías de Salud y Educación ejecutaron menos gastos por el pago de servicios públicos.

61211 Servicios Básicos

El saldo refleja las asignaciones destinadas a cubrir el uso de energía eléctrica, agua, gas, transmisión de datos, radiocomunicaciones, servicios de postal, telegráfico, telefónico y otros análogos.

NOTA 110

6122 Alquileres y Derechos

Representa las asignaciones destinadas al arriendo de bienes muebles e inmuebles. Incluye el alquiler de tierras y terrenos considerados como activos no producidos (tierras, recursos naturales, etc.) y los derechos sobre bienes intangibles.

Código	Descripción	31/10/2025	31/10/2024	Variación
61221	Alquileres y Derechos	1,879,953,916.99	1,456,816,121.54	423,137,795.45
Totales		1,879,953,916.99	1,456,816,121.54	423,137,795.45

La variación en la cuenta se debe a que la Secretaría de Seguridad registraron más gastos para el arrendamiento de vehículos asignados a la Policía Nacional y el Consejo Nacional Electoral



registró gastos para el pago de alquileres y servicios necesarios para la organización y ejecución de las elecciones primarias del 2025.

61221 Alquileres y Derechos

El saldo refleja las asignaciones destinadas al arriendo de bienes muebles e inmuebles y tierras y terrenos considerados como activos no producidos.

NOTA 111

6123 Mantenimiento y Reparación de Bienes

Representa las asignaciones destinadas a los servicios prestados dentro del régimen de contrato de suministro de mantenimiento y reparación de edificios, vías de comunicación, asimismo incluye contratos de servicios de limpieza y desinfección de edificios y otros bienes inmuebles.

Código	Descripción	31/10/2025	31/10/2024	Variación
61231	Mantenimiento y Reparación de Bienes	298,807,405.42	193,529,145.97	105,278,259.45
Totales		298,807,405.42	193,529,145.97	105,278,259.45

La variación en la cuenta se debe a que el Consejo Nacional Electoral registró gastos para la organización y ejecución de las elecciones primarias y generales de 2025; asimismo, la Secretarías de la Presidencia Salud aumentaron el gasto, con relación al 31 de octubre de 2024.

61231 Mantenimiento y Reparación de Bienes

El saldo refleja las asignaciones destinadas a los servicios prestados dentro del régimen de contrato de suministro de mantenimiento y reparación de edificios y vías de comunicación.

NOTA 112

6124 Mantenimiento y Reparación de Maquinaria y Equipo

Representa las asignaciones destinadas a los servicios prestados dentro del régimen de contrato de suministro de mantenimiento y reparación de maquinarias y equipos, vehículos y medios de transporte en general a los efectos de su normal funcionamiento.

Código	Descripción	31/10/2025	31/10/2024	Variación
61241	Mantenimiento y Reparación de Maquinaria y Equipo	266,316,731.92	165,316,600.01	101,000,131.91
Totales		266,316,731.92	165,316,600.01	101,000,131.91



La variación en la cuenta se debe a un aumento en la ejecución de gastos de la Secretaría de Defensa Nacional, por gastos de mantenimiento y reparación de maquinaria y equipo; y en la Secretaría de la Presidencia por el pago de mantenimiento correctivo a las moto ambulancias del Sistema Nacional de Emergencias 911.

61241 Mantenimiento y Reparación de Maquinaria y Equipo

El saldo refleja las asignaciones destinadas a los servicios prestados dentro del régimen de contrato de suministro de mantenimiento y reparación de maquinarias y equipos.

NOTA 113

6125 Servicios Técnicos y Profesionales

Representa las asignaciones por servicios profesionales prestados por empresas, profesionales y especialistas sin relación de dependencia con la Institución, e incluyen:

- Los servicios jurídicos, de contabilidad y auditoría, capacitación, informática, estudios, asesorías e investigaciones.
- Los servicios de terceros contratados para la realización de estudios, investigaciones y otras actividades técnico-profesionales para facilitar el funcionamiento u operación de la institución o que forman parte de un proyecto de inversión.

Código	Descripción	31/10/2025	31/10/2024	Variación
61251	Servicios Técnicos y Profesionales	2,604,253,242.85	2,126,412,741.63	477,840,501.22
Totales		2,604,253,242.85	2,126,412,741.63	477,840,501.22

El aumento en la cuenta se debe a que el Consejo Nacional Electoral registró gastos para la organización y ejecución de las elecciones generales de 2025; asimismo, la Dirección de Gestión por Resultados y el Programa de la Red Solidaria aumentaron el gasto, con relación al 31 de octubre de 2024.

61251 Servicios Técnicos y Profesionales

El saldo refleja las asignaciones por servicios profesionales prestados por empresas, profesionales y especialistas sin relación de dependencia con la institución.

NOTA 114

6126 Servicios Comerciales y Financieros

Representa las asignaciones por concepto de servicios financieros y determinados servicios de carácter comercial que prestan instituciones públicas y privadas, como:

- Servicios de transporte terrestre de bienes muebles y semovientes.



- Servicio de peaje, portuarios, de estibaje y almacenamiento.
- Los trabajos de ediciones y publicaciones y los servicios de impresión y reproducción.
- Así mismo, comprende primas de seguros y comisiones a bancos u otras entidades oficiales o privadas.

Código	Descripción	31/10/2025	31/10/2024	Variación
61261	Servicios Comerciales y Financieros	3,069,496,670.28	1,502,327,771.34	1,567,168,898.94
Totales		3,069,496,670.28	1,502,327,771.34	1,567,168,898.94

El aumento en la cuenta se debe a:

- El Consejo Nacional Electoral registró gastos para la compra de bienes y servicios para realizar actividades relacionadas con las elecciones internas y generales de 2025.
- La Secretaría de Planificación Estratégica ejecutó más gastos para el pago de publicidad y propaganda y servicio de internet; asimismo para el pago de servicios de consultoría especializada para producción, edición, post producción de audio y video; asesoría en la creación de contenido y diseño de estrategias para las comunicaciones institucionales.
- Registro de ejecución financiera del Fideicomiso Centro Cívico Gubernamental, con base en la liquidación de pagos recibida del banco LAFISE.

61261 Servicios Comerciales y Financieros

El saldo refleja las asignaciones por concepto de servicios financieros; asimismo, comprende primas de seguros y comisiones a bancos u otras entidades oficiales o privadas.

NOTA 115

6127 Pasajes, Viáticos y Otros Gastos de Viaje

Representa las asignaciones que se otorgan al personal que realiza actividades laborales fuera del lugar habitual de trabajo conforme a la normativa vigente. Incluye los gastos de pasaje, nacionales y al exterior, pagados a los empleados y empresas prestadoras de servicios.

Código	Descripción	31/10/2025	31/10/2024	Variación
61271	Pasajes, Viáticos y otros Gastos de Viaje	601,857,203.21	490,583,420.61	111,273,782.60
Totales		601,857,203.21	490,583,420.61	111,273,782.60

La variación en la cuenta se debe a que el Consejo Nacional Electoral registró gastos en concepto de viáticos al interior y exterior del país para la organización y ejecución de las elecciones primarias y generales de 2025.



61271 Pasajes, Viáticos y Otros Gastos de Viaje

El saldo refleja las asignaciones que se otorgan al personal que realiza actividades laborales fuera del lugar habitual de trabajo conforme a la normativa vigente. Incluye los gastos de pasaje pagados a los empleados y empresas prestadoras de servicios.

NOTA 116

6128 Impuestos, Derechos, Tasas, Gastos Judiciales y Premios

Representa los gastos de impuestos nacionales y municipales, tasas y derechos, pagados por parte de las instituciones de la Administración Central, e incluye multas y recargos por estos conceptos. Asimismo, incluye gastos por la transferencia del dominio, uso o goce de activos no producidos o de la cesión de derechos a favor de la institución, y gastos para el cumplimiento de sentencias judiciales firmes contra las instituciones de la Administración Central o en acuerdo de partes resultantes de procesos judiciales, donde estas instituciones deben hacerse cargo de cubrir gastos por juicios.

Código	Descripción	31/10/2025	31/10/2024	Variación
61281	Impuestos	3,786,676.81	2,086,030.52	1,700,646.29
61282	Derechos y Tasas	24,565,184.24	22,599,095.03	1,966,089.21
61283	Multas y Recargos	1,506,262.49	636,673.61	869,588.88
61284	Cánones y Regalías	600.00	900.00	-300.00
61285	Gastos Judiciales	324,161,717.90	639,459,575.64	-315,297,857.74
Totales		354,020,441.44	664,782,274.80	-310,761,833.36

Las variaciones en la cuenta se deben a:

Aumentos:

- En la subcuenta 61281, la Empresa Nacional de Artes Gráficas regularizó gastos de retención de impuestos sobre la venta e impuesto sobre la renta.
- En la subcuenta 61282, la Secretaría de Agricultura y Ganadería, la Secretaría de Infraestructura y Transporte y el Programa de la Red Solidaria registraron gastos por servicios de matrícula vehicular y desaduanaje.
- En la subcuenta 61283, la Empresa Nacional de Artes Gráficas y el Instituto Hondureño de Geología y Minas registraron gastos por Deuda Tributaria a favor del Servicio de Administración de Rentas.



Disminuciones:

- En la subcuenta 61284, con relación al 31 de octubre de 2024, se han registrado menos gastos en concepto de cánones y regalías.
- En la subcuenta 61285, con relación al 31 de octubre de 2024, la Secretaría de la Presidencia, la Secretaría de Salud y la Procuraduría General de la República registraron menos gastos relacionadas con demandas judiciales.

61281 Impuestos

El saldo de la subcuenta refleja los impuestos nacionales y municipales pagados por las instituciones de las instituciones de la Administración Central.

61282 Derechos y Tasas

El saldo de la subcuenta refleja las tasas y derechos pagados por las instituciones de la Administración Central.

61283 Multas y Recargos

El saldo de la subcuenta refleja las multas y recargos pagados por las instituciones de la Administración Central.

61284 Cánones y Regalías

El saldo de la subcuenta refleja los cánones y regalías pagados por las instituciones de la Administración Central.

61285 Gastos Judiciales

El saldo de la subcuenta refleja los gastos para el cumplimiento de sentencias judiciales firmes en contra de las Instituciones de la Administración Central o en acuerdo de partes resultantes de procesos judiciales, donde estas instituciones deben hacerse cargo de cubrir gastos por juicios. Incluye los honorarios y demás gastos.

NOTA 117

6129 Otros Servicios no Personales

Representa las asignaciones por servicios no personales no especificados en las partidas anteriores, tales como: servicios de ceremonial, protocolares, de vigilancia, deportivas, artísticas y servicios varios.

Código	Descripción	31/10/2025	31/10/2024	Variación
61291	Otros Servicios no Personales	388,296,746.42	199,547,788.83	188,748,957.59
Totales		388,296,746.42	199,547,788.83	188,748,957.59



La variación en la cuenta se debe al registro de gastos con mayor impacto en la Secretaría de Recursos Naturales y Ambiente para la ejecución del proyecto Fortalecimiento para la Protección, Conservación, Control, Vigilancia y Restauración del Recurso Forestal, Fauna, Ecosistema y Ambiente.

61291 Otros Servicios no Personales

El saldo refleja las asignaciones por servicios no personales tales como servicios de ceremonial, protocolares y servicios varios.

NOTA 118

6131 Materiales y Suministros

Representa las asignaciones para materiales y suministros consumibles necesarios para el funcionamiento de las instituciones del Sector Público. Incluye los materiales que se destinan a conservación y reparación de bienes de capital. Asimismo, incluye los bienes que se adquieren para su transformación o adjudicación posterior por aquellas instituciones que desarrollan actividades de carácter comercial, industrial o de servicios o por instituciones que venden o distribuyen elementos con fines promocionales.

Código	Descripción	31/10/2025	31/10/2024	Variación
61311	Productos Alimenticios, Agropecuarios y Forestales	3,456,889,421.88	3,144,381,147.98	312,508,273.90
61312	Textiles y Vestuarios	18,831,434.82	84,228,289.88	-65,396,855.06
61313	Productos de Papel, Cartón e Impresos	11,173,582.21	11,920,834.14	-747,251.93
61314	Productos de Cuero y Caucho	8,819,184.95	11,084,749.49	-2,265,564.54
61315	Productos Químicos	788,477,297.53	659,183,031.04	129,294,266.49
61316	Productos Farmacéuticos y Medicinales	49,090.00	19,526.50	29,563.50
61317	Productos Metálicos	3,490,860.71	9,734,753.12	-6,243,892.41
61318	Productos Minerales no Metálicos	1,854,835.87	5,648,554.01	-3,793,718.14
Totales		4,289,585,707.97	3,926,200,886.16	363,384,821.81

Las variaciones se deben a:

Aumentos:

- En la subcuenta 61311 por gastos registrados por las instituciones de la Administración Central, con mayor impacto en el Consejo Nacional Electoral, la Secretaría de Salud y el Programa de Acción Solidaria.



- En las subcuentas 61315 y 61316 por gastos registrados por las instituciones de la Administración Central.

Disminuciones:

- En las subcuentas 61312, 61313, 61314, 61317 y 61318 porque la contabilización manual del consumo de los inventarios de las Instituciones de la Administración Central fue menor con relación al 31 de octubre de 2024.

61311 Productos Alimenticios, Agropecuarios y Forestales

El saldo de la subcuenta refleja los gastos ejecutados para la adquisición de bebidas y productos alimenticios, manufacturados o no, animales vivos para consumo y para experimentación, aceites, grasas animales y vegetales, forrajes y otros alimentos para animales; además, incluye productos agrícolas, ganaderos, de la silvicultura, caza y pesca. Incluye madera y productos de esta materia.

61312 Textiles y Vestuarios

El saldo de la subcuenta refleja los gastos ejecutados para la adquisición de ropa de trabajo, vestuario para hospitales, uniformes, calzados, hilados, telas de lino, algodón, seda, lana, fibras artificiales y tapices, alfombras, sábanas, toallas, sacos de fibras y otros artículos conexos de cáñamo, yute, etc. para usos generales.

61313 Productos de Papel, Cartón e Impresos

El saldo de la subcuenta refleja los gastos ejecutados para la adquisición de pulpa de madera, papel y cartón en sus diversas formas y clases, como envases y cajas de papel, productos de papel y cartón para oficinas, libros, revistas y periódicos. Incluye productos de papel y cartón para computación, imprenta y reproducción, etc.

61314 Productos de Cuero y Caucho

El saldo de la subcuenta refleja los gastos ejecutados para la adquisición de cueros crudos y cueros en sus distintos tipos, elaborados y semielaborados, hules y similares y caucho en sus distintas elaboraciones.

61315 Productos Químicos

El saldo de la subcuenta refleja los gastos ejecutados para la adquisición de gases industriales, aire líquido y comprimido, acetileno y gases refrigerantes, ácidos inorgánicos, álcalis y otros componentes inorgánicos. Sustancias químicas orgánicas básicas, alcoholes a cíclicos, fenoles (derivados de aceite de alquitrán), cetonas y quinonas. Otros elementos químicos, isótopos y compuestos radioactivos para combustible nuclear.



61317 Productos Metálicos

El saldo de la subcuenta refleja los gastos ejecutados para la adquisición de productos metálicos sin elaborar, semielaborados y manufacturados, como ser:

- Productos ferrosos y no ferrosos
- Herramientas menores
- Otros productos metálicos

61318 Productos Minerales no Metálicos

El saldo de la subcuenta refleja los gastos ejecutados para la adquisición de artículos de cerámica, vidrio, loza, porcelana y cemento; cal, yeso, asbesto y demás productos elaborados con minerales no metálicos.

NOTA 119

6132 Materiales y Suministros Diversos

Representa la ejecución de gastos para la adquisición de otros materiales y suministros utilizados en oficinas, establecimientos de enseñanza, cocinas y comedores, establecimientos hospitalarios y laboratorios, como también materiales eléctricos y de limpieza no incluidos en las partidas anteriores.

Código	Descripción	31/10/2025	31/10/2024	Variación
61321	Elementos de Limpieza y Aseo Personal	4,611,044.14	9,879,514.40	-5,268,470.26
61322	Útiles de Escritorio, Oficina y enseñanza	4,115,580.32	6,274,267.24	-2,158,686.92
61323	Útiles y Materiales Eléctricos	1,247,466.38	3,497,778.12	-2,250,311.74
61324	Utensilios de Cocina y Comedor	252,344.45	1,631,399.36	-1,379,054.91
61325	Instrumental, Materiales y Suministros Médicos	1,229,081.22	1,581,355.95	-352,274.73
61326	Repuestos y Accesorios	18,843,225.09	94,897,427.68	-76,054,202.59
61328	Útiles Deportivos, Recreativos y de Rescate	188,399.37	873,162.42	-684,763.05
Totales		30,487,140.97	118,634,905.17	-88,147,764.20

Las disminuciones en la cuenta se deben a:

- En las subcuentas 61321, 61322, 61323, 61324, 61325 y 61328 porque la contabilización manual del consumo de los inventarios de las Instituciones de la Administración Central fue menor a la registrada en la gestión anterior.



- En la subcuenta 61326, con relación al 31 de octubre de 2024, la Secretaría de Defensa Nacional contabilizó menos consumo del inventario de repuestos y accesorios.

61321 Elementos de Limpieza y Aseo Personal

El saldo de la subcuenta refleja los gastos ejecutados para la adquisición de jabones, detergentes y cloro en todas sus formas; betunes, ceras y cremas para calzado, pisos, carrocerías, vidrios y metal; preparados para desodorizar ambientes. Incluye elementos de uso personal como pañales, toallas sanitarias, etc. y utensilios de limpieza tales como cepillos, trapos en sus diversas formas, secadores, escobillones, baldes, palanganas, panas, etc.

61322 Útiles de Escritorio, Oficina y enseñanza

El saldo de la subcuenta refleja los gastos ejecutados para la adquisición de lápices, lapiceros, carpetas, reglas, punteros, broches, alfileres, engrapadoras, perforadoras, pegamentos, borradores, sellos, tizas, marcadores, etc. y demás elementos de uso común en oficinas y establecimientos de enseñanza.

61323 Útiles y Materiales Eléctricos

El saldo de la subcuenta refleja los gastos ejecutados para la adquisición de cables, llaves, interruptores, transformadores, aislantes de uso eléctrico, lámparas, tubos fluorescentes, arrancadores, baterías, acumuladores eléctricos y demás útiles y materiales eléctricos.

61324 Utensilios de Cocina y Comedor

El saldo de la subcuenta refleja los gastos ejecutados para la adquisición de sartenes, ollas, artículos de cuchillería, cucharas, tenedores, cernidores y tamices, pinzas para servir alimentos, saleros y pimenteros, tijeras de trincar, vasos, tazas, pocillos, platos y demás utensilios de cocina y comedor, cualquiera sea el material con que se encuentren elaborados.

61325 Instrumental, Materiales y Suministros Médicos

El saldo de la subcuenta refleja los gastos ejecutados para la adquisición de instrumental menor de uso práctico y científico en medicina, cirugía, odontología, veterinaria y laboratorios, tales como jeringas, agujas, gasas, material de sutura, guantes para cirugía, vasos de precipitación pipetas, alambiques curitas, pinzas, etc.

61326 Repuestos y Accesorios

El saldo de la subcuenta refleja los gastos ejecutados para la adquisición de repuestos y accesorios menores considerados como instrumentales complementarios de máquinas y equipos. Comprende repuestos para máquinas de oficina en general, equipos de tracción, transporte y elevación, maquinarias y equipos de producción, equipos de computación (cartuchos de tinta para impresoras y fotocopiadoras, discos compactos, unidades USB, mouse, etc.), casete (audio y audiovisual), etc.



61328 Útiles Deportivos, Recreativos y de Rescate

El saldo de la subcuenta refleja los gastos destinados a la adquisición de Útiles Deportivos, Recreativos y de Rescate.

NOTA 120

6167 Deterioro de Inversiones

El saldo reflejado en la gestión anterior representa el movimiento contable del deterioro o pérdida en los beneficios económicos o potencial de servicio futuros de un activo.

Código	Descripción	31/10/2025	31/10/2024	Variación
61671	Deterioro de Inversiones de Fideicomiso	676,984.46	0.00	676,984.46
Totales		676,984.46	0.00	676,984.46

La variación en la cuenta se debe al registro de gasto por deterioro en inversiones del Fideicomiso Programa de Vivienda Ciudadana y crédito Solidario (PROVICCSOL).

NOTA 121

6171 Pérdidas

Registra el movimiento contable de las pérdidas contingentes o el gasto de los activos que por su naturaleza son propensos a sufrir pérdidas en sus montos y valores y que la misma puede ser cuantificable.

Código	Descripción	31/10/2025	31/10/2024	Variación
61715	Pérdidas en Diferencias de Cambio	12,641,978,298.85	3,659,485,690.41	8,982,492,608.44
61716	Pérdidas en Venta de Activos Fijos	782,262.41	0.00	782,262.41
Totales		12,642,760,561.26	3,659,485,690.41	8,983,274,870.85

Los aumentos en la cuenta se deben a:

- En la subcuenta 61715 por el registro de diferencial cambiario producto de la devaluación de la moneda frente a las monedas extranjeras, con mayor impacto en las deuda pública externa, alivios externos y préstamos internos de empresas públicas que fueron contratados en moneda extranjera.
- En la subcuenta 61716, por el registro de descargo de bienes adjudicados en subasta pública.



61715 Pérdidas en Diferencias de Cambio

El saldo de la subcuenta refleja las pérdidas derivadas de la fluctuación cambiaria de la moneda nacional con respecto a las monedas extranjeras.

61716 Pérdidas en Venta de Activos Fijos

El saldo de la subcuenta refleja las pérdidas derivadas de la venta de activos fijos mediante subasta pública autorizada por la Dirección Nacional de Bienes del Estado.

NOTA 122

6191 Baja de Activos Fijos

El saldo reflejado en la gestión anterior representa el movimiento contable de las pérdidas por descargos definitivos de bienes, realizados por las Instituciones de la Administración Central.

Código	Descripción	31/10/2025	31/10/2024	Variación
61911	Baja de Activos Fijos	34,414,270.17	1,898,632.09	32,515,638.08
Totales		34,414,270.17	1,898,632.09	32,515,638.08

La variación en la cuenta, con relación al 31 de octubre de 2024, se debe a que las Instituciones han registrado más descargos definitivos de bienes, con mayor impacto en la Secretaría de Seguridad.

61911 Baja de Activos Fijos

El saldo refleja el movimiento contable generado por la baja o ventas de activos que la Institución ha decidido como política retirar de sus activos.

NOTA 123

6212 Pérdidas en Venta de Títulos y Valores

Registra el movimiento contable de los gastos financieros originados en la colocación de Títulos y Valores, cuando el precio del Título implícito sea menor que el precio de venta.

Código	Descripción	31/10/2025	31/10/2024	Variación
62121	Pérdidas en Venta de Títulos y valores	1,448,537,126.70	978,660,387.02	469,876,739.68
Totales		1,448,537,126.70	978,660,387.02	469,876,739.68

La variación en la cuenta se debe al registro de descuentos otorgados en la colocación directa de Bonos mediante subasta pública.



62121 Pérdidas en Venta de Títulos y valores

El saldo refleja el movimiento contable generado por el registro de pérdidas en la venta de Títulos y Valores.

NOTA 124

6311 Intereses por Títulos y Valores de Largo Plazo

El saldo de la cuenta representa los gastos por intereses de la deuda pública interna a largo plazo, originada en la colocación de Títulos y Valores de la Administración Central.

Código	Descripción	31/10/2025	31/10/2024	Variación
63111	Intereses por Títulos y Valores Internos de Largo Plazo	9,073,575,393.90	5,330,700,492.44	3,742,874,901.46
Totales		9,073,575,393.90	5,330,700,492.44	3,742,874,901.46

La variación en la cuenta se debe a un aumento en el registro de intereses, de la deuda pública interna de la Administración Central, por la amortización de nuevas colocaciones de Bonos/Letras.

63111 Intereses por Títulos y Valores Internos de Largo Plazo

El saldo refleja las asignaciones destinadas para gastos por intereses de la deuda pública interna a largo plazo originada por la colocación de títulos y valores de la Administración Central.

NOTA 125

6321 Intereses de Préstamos del Sector Privado de Largo Plazo

El saldo de la cuenta representa los gastos por intereses de la deuda pública interna a largo plazo originada por préstamos contratados por la Administración Central.

Código	Descripción	31/10/2025	31/10/2024	Variación
63211	Intereses de Préstamos del Sector Privado de Largo Plazo	156,784,510.70	145,768,787.17	11,015,723.53
Totales		156,784,510.70	145,768,787.17	11,015,723.53

El aumento en la cuenta se debe al registro de intereses, generados por la renegociación de la obligación de préstamos bancarios, de acuerdo con el contrato de crédito entre la Secretaría de Finanzas y Banco Financiera Comercial Hondureña S.A (Banco Ficohsa) Numero de préstamo 1-474-368805, con base en el Decreto Legislativo No.66-2022 y Acuerdo Ejecutivo No.395-2022.



63211 Intereses de Préstamos del Sector Privado de Largo Plazo

El saldo refleja las asignaciones destinadas para gastos por intereses de la deuda pública interna a largo plazo originada por la contratación de préstamos de la Administración Central.

NOTA 126

6322 Intereses de Préstamos del Sector Público de Largo Plazo

El saldo de la cuenta representa los gastos por intereses de la deuda pública interna a largo plazo originada por préstamos contratados por la Administración Central.

Código	Descripción	31/10/2025	31/10/2024	Variación
63221	Intereses de Préstamos de la Administración Central de Largo Plazo	1,434,570.92	2,059,657.68	-625,086.76
63225	Intereses de Préstamos de Empresas Públicas Financieras de Largo Plazo	1,941,637,128.04	2,106,850,440.80	-165,213,312.76
Totales		1,943,071,698.96	2,108,910,098.48	-165,838,399.52

Las disminuciones en la cuenta se deben a:

- En la subcuenta 63221 se han registrado menos intereses del préstamo EXIMBANK CHINA.
- En la subcuenta 63225 se han registrado menos intereses derivados de los convenios de crédito BCH-SEFIN para el financiamiento de inversión pública, pago de deuda y gestión de pasivos, según Decreto Ejecutivo PCM-018-2022 y convenio de crédito para apoyo presupuestario del Decreto Ejecutivo PCM-51-2023.

63221 Intereses de Préstamos de la Administración Central de Largo Plazo

El saldo refleja las asignaciones destinadas para gastos por intereses de la deuda pública interna a largo plazo originada por la contratación de préstamos de la Administración Central.

63225 Intereses de Préstamos de Empresas Públicas Financieras de Largo Plazo

El saldo refleja las asignaciones destinadas para gastos por intereses de la deuda pública interna a largo plazo originada por la contratación de préstamos a las Empresas Públicas Financieras.



NOTA 127

6323 Comisiones y Gastos de Endeudamiento Público de Largo Plazo

Representa el gasto de la deuda pública interna, originado por comisiones multas, estampillas y otros gastos.

Código	Descripción	31/10/2025	31/10/2024	Variación
63231	Comisiones y Gastos de Endeudamiento Público de Largo Plazo	514,677,822.65	423,417,572.27	91,260,250.38
Totales		514,677,822.65	423,417,572.27	91,260,250.38

La variación en la cuenta se debe a un aumento en el registro de comisiones de títulos de deuda pública interna y préstamos de deuda pública externa, contratados por la Administración Central.

63231 Comisiones y Gastos de Endeudamiento Público de Largo Plazo

El saldo refleja las asignaciones destinadas para gastos por comisiones y otros gastos de la deuda pública interna y externa a largo plazo.

NOTA 128

6325 Intereses, Comisiones y Otros Gastos de Deuda Pública Externa de Largo Plazo

Representa las asignaciones para el pago de intereses, comisiones y otros gastos de la deuda externa a largo plazo de Instituciones del Sector Público, representada por Títulos y Valores y Convenios de Préstamos.

Código	Descripción	31/10/2025	31/10/2024	Variación
63251	Intereses de Deuda Pública Externa de Largo Plazo	6,456,469,395.22	5,860,742,560.67	595,726,834.55
63252	Comisiones de Deuda Pública Externa de Largo Plazo	437,188,716.89	328,795,999.20	108,392,717.69
63254	Intereses Por Alivios Externos de Largo Plazo	178,743,775.06	186,337,850.74	-7,594,075.68
63255	Comisiones Por Alivios Externos de Largo Plazo	74,680,890.37	84,352,763.05	-9,671,872.68
Totales		7,147,082,777.54	6,460,229,173.66	686,853,603.88

Las variaciones en la cuenta se deben a:

Aumentos:

- En las subcuentas 63251 y 63252 es por el registro de intereses y comisiones de la deuda pública externa de la Administración Central.



Disminuciones:

- En las subcuentas 63254 y 63255 se registraron menos gastos de intereses y comisiones de los alivios externos de la Administración Central.

63251 Intereses de Deuda Pública Externa de Largo Plazo

El saldo de la subcuenta refleja el gasto ejecutado por intereses, originados de los convenios de deuda pública externas a largo plazo.

63252 Comisiones de Deuda Pública Externa de Largo Plazo

El saldo de la subcuenta refleja el gasto ejecutado por comisiones, originadas de los convenios de deuda pública externas a largo plazo.

63254 Intereses por Alivios Externos de Largo Plazo

El saldo de la subcuenta refleja el gasto ejecutado por intereses originados de los convenios de alivios externos de largo plazo.

63255 Comisiones por Alivios Externos de Largo Plazo

El saldo de la subcuenta refleja el gasto ejecutado por comisiones originados de los convenios de alivios externos de largo plazo.

NOTA 129

6431 Transferencias Corrientes al Sector Público

El saldo de la cuenta representa las asignaciones por transferencias sin contraprestación destinadas a financiar gastos corrientes de instituciones del sector público.

Código	Descripción	31/10/2025	31/10/2024	Variación
64311	Transferencias Corrientes a la Administración Central	0.00	279,958,910.00	-279,958,910.00
64312	Transferencias Corrientes a Instituciones Descentralizadas	6,933,030,161.05	6,653,918,303.16	279,111,857.89
64315	Transferencias Corrientes a Empresas Públicas Financieras	206,327,302.59	55,825,320.00	150,501,982.59
64316	Transferencias Corrientes a Empresas Públicas No Financieras	544,303,633.00	600,079,587.00	-55,775,954.00
64317	Transferencias Corrientes a Empresas de Seguridad Social	554,273,332.74	821,708,681.00	-267,435,348.26
64318	Transferencias Corrientes a Gobiernos Locales	533,112,528.12	519,631,795.16	13,480,732.96



Código	Descripción	31/10/2025	31/10/2024	Variación
64319	Transferencias Corrientes a Otras Instituciones del Gobierno Central	924,018,607.90	1,650,489,268.11	-726,470,660.21
Totales		9,695,065,565.40	10,581,611,864.43	-886,546,299.03

Las variaciones en la cuenta se deben a:

Aumentos:

- En la subcuenta 64312, con relación al 31 de octubre de 2024, se han ejecutado más transferencias a Instituciones Descentralizadas para cubrir pagos de planilla y gastos de funcionamiento.
- En la subcuenta 64315 por el registro de transferencia a favor de Banco Hondureño para la Producción y la Vivienda, para alivio financiero a las familias afectadas en préstamos de vivienda por el incremento de tasas de interés en el sistema bancario, transferencia a la Secretaría de Agricultura y Ganadería según lo estipulado en el contrato de fondo de inversión para la administración de recursos financieros y de garantía para el proyecto integral de desarrollo rural y productividad suscrito entre la SAG y BANHPROVI.
- En la subcuenta 64318, la Secretaría de Salud pago transferencias para el plan de inversión y prestación de servicios de salud de primer nivel según convenio entre Mancomunidades de los municipios y esta Secretaría de Estado.

Disminuciones:

- En la subcuenta 64311, con relación al 31 de octubre de 2024, no se han registrado transferencias a favor de las instituciones de la Administración Central.
- En la subcuenta 64316, por la baja en las transferencias de la Secretaría de Desarrollo Económico al Instituto Hondureño de Mercadeo Agrícola, para el fortalecimiento y mantenimiento de la reserva estratégica a través de la comercialización de granos básicos a nivel nacional.
- En la subcuenta 64317, refleja una disminución por pagos en las Transferencias Corrientes que realiza el gobierno central a través de la Secretaría de Trabajo y Seguridad Social al Instituto Hondureño de Seguridad Social.
- En la subcuenta 64319, porque al 31 de octubre de 2025 no se han registrado transferencias a favor del Hospital Escuela, lo anterior en cumplimiento del Decreto Ejecutivo PCM 10-2024, que en su artículo No.1 se instruyó a la Secretaría de Salud que



como ente rector del sector salud, retome la dirección, administración y funcionamiento del Hospital Escuela; por lo tanto, el presupuesto del Hospital se formuló en la estructura de Gerencia Administrativa de esa Secretaría.

64311 Transferencias Corrientes a la Administración Central

El saldo representa las transferencias a otras instituciones de la Administración Central, como Ministerio Público, Tribunal Supremo Electoral, etc.

64312 Transferencias Corrientes a Instituciones Descentralizadas

El saldo de la cuenta representa las asignaciones por transferencias sin contraprestación destinadas a financiar gastos corrientes de Instituciones Descentralizadas.

64315 Transferencias Corrientes a Empresas Públicas Financieras

El saldo de la cuenta corresponde a un giro de recursos a otra unidad sin recibir de esta última ningún bien, servicio o activo a cambio como contrapartida directa.

64316 Transferencias Corrientes a Empresas Públicas No Financieras

El saldo de la cuenta representa las asignaciones por transferencias sin contraprestación destinadas a financiar gastos corrientes de Empresas Públicas No Financieras.

64317 Transferencias Corrientes a Empresas de Seguridad Social

El saldo de la cuenta representa las asignaciones por transferencias sin contraprestación destinadas a financiar gastos corrientes de Empresas de Seguridad Social.

64318 Transferencias Corrientes a Gobiernos Locales

El saldo de la cuenta representa las asignaciones por transferencias sin contraprestación destinadas a financiar gastos corrientes de Gobiernos Locales.

64319 Transferencias Corrientes a Otras Instituciones del Gobierno Central

El saldo de la cuenta representa las asignaciones por transferencias sin contraprestación destinadas a financiar gastos corrientes de Otras Instituciones del Gobierno Central.

NOTA 130

6432 Transferencias Corrientes al Sector Externo

El saldo de la cuenta representa las asignaciones por transferencias corrientes a Países extranjeros y por cuotas regulares y extraordinarias a Organismos Internacionales que realiza el País en calidad de miembro afiliado.



Código	Descripción	31/10/2025	31/10/2024	Variación
64321	Transferencias a Organismos Internacionales	416,431,872.65	217,132,852.78	199,299,019.87
Totales		416,431,872.65	217,132,852.78	199,299,019.87

El aumento se debe a que la Secretaría de Educación registró el tercer y último desembolso bajo el Convenio de Asistencia Administrativa y Técnica entre la Secretaría de Estado en el Despacho de Educación y la Organización de Estados Iberoamericanos para la Educación, la Ciencia y la Cultura (OEI).

64321 Transferencias a Organismos Internacionales

El saldo refleja las asignaciones por cuotas regulares y extraordinarias a organismos internacionales que realiza el país en calidad de miembro afiliado.

NOTA 131

6433 Transferencias Corrientes al Sector Privado

Representa las transferencias para atender gastos corrientes a favor de personas naturales o jurídicas del Sector Privado, beneficios de previsión (jubilaciones y pensiones), becas de estudio y de investigación, transferencias para el desarrollo de actividades profesionales y de investigación y ayudas a personas de escasos recursos.

Código	Descripción	31/10/2025	31/10/2024	Variación
64331	Transferencias Corrientes para Prestaciones de la Seguridad Social	359,225,973.67	379,455,696.80	-20,229,723.13
64332	Transferencias Corrientes para Becas y Beneficios Especiales	917,245,966.34	932,358,853.75	-15,112,887.41
64333	Transferencias Corrientes para Prestaciones de Asistencia Social	5,956,380,101.41	3,292,741,979.62	2,663,638,121.79
Totales		7,232,852,041.42	4,604,556,530.17	2,628,295,511.25

Las variaciones en la cuenta se deben a:

Aumento:

- En la subcuenta 64333, la Secretaría de Agricultura y Ganadería registró transferencia al Instituto Interamericano de Cooperación para la Agricultura (IICA), para el manejo de fondos asignados mediante la Carta de Entendimiento de Cooperación Técnica y Administración de Fondos en apoyo del Programa de Bono Cafetalero y el programa de la Red Solidaria registró transferencia a favor del Banco Nacional de Desarrollo



Agrícola, para efectuar el pago de planillas correspondientes a las Transferencias Monetarias Condicionadas (TMC) de Incorporación

Disminuciones:

- En la subcuenta 64331, la Secretaría de Defensa Nacional registró menos gastos para el pago del Fondo de Auxilio a los veteranos de guerra y pensiones a lesionados en misiones oficiales de las Fuerzas Armadas de Honduras.
- En la subcuenta 64332, con relación al 31 de octubre de 2024, la Secretaría de Salud registró menos transferencias para el pago de becas.

64331 Transferencias Corrientes para Prestaciones de la Seguridad Social

El saldo de la subcuenta refleja las transferencias en efectivo, de carácter permanente y obligatorio, efectuadas a personas naturales.

64332 Transferencias Corrientes para Becas y Beneficios Especiales

El saldo de la subcuenta refleja las transferencias para financiar becas a estudiantes y/o investigadores en el territorio nacional o en el exterior.

64333 Transferencias Corrientes para Prestaciones de Asistencia Social

El saldo de la subcuenta refleja las transferencias en efectivo o en especie que tienen por objeto proteger a toda o parte de la población o segmentos específicos de la misma frente a ciertos riesgos sociales.

NOTA 132

6441 Transferencias de Capital al Sector Público

Representa las asignaciones por transferencias destinadas a financiar gastos de capital de las Instituciones Públicas.

Código	Descripción	31/10/2025	31/10/2024	Variación
64411	Transferencias de Capital a la Administración Central	0.00	85,868,755.00	-85,868,755.00
64412	Transferencias de Capital a Instituciones Descentralizadas	657,405,152.08	501,462,555.00	155,942,597.08
64415	Transferencias de Capital a Empresas Públicas Financieras	2,766,211,814.88	1,418,094,947.00	1,348,116,867.88
64416	Transferencias de Capital a Empresas Públicas No Financieras	583,150,259.42	442,492,673.79	140,657,585.63



Código	Descripción	31/10/2025	31/10/2024	Variación
64418	Transferencias de Capital a Gobiernos Locales	7,819,392,244.12	7,356,481,923.08	462,910,321.04
64419	Transferencias de Capital a Otras Instituciones del Gobierno Central	0.00	400,439,409.00	-400,439,409.00
Totales		11,826,159,470.50	10,204,840,262.87	1,621,319,207.63

Las variaciones en la cuenta se deben a:

Aumentos:

- En la subcuenta 64412, con relación al 31 de octubre de 2024, se han ejecutado más transferencias de capital a Instituciones Descentralizadas, para la ejecución de proyectos.
- En la subcuenta 64415, la Secretaría de Agricultura y Ganadería transfirió fondos al Banco Nacional de Desarrollo Agrícola por recursos adicionales aprobados para el otorgamiento de préstamos de acuerdo con el Decreto Legislativo No. 004-2025; y la Secretaría de Finanzas al Banco Hondureño para la Producción y la vivienda (BANHPROVI) relacionada con el convenio de transferencia de recursos financieros provenientes del contrato de préstamo BCIE No. 2248 Tramo A.
- En la subcuenta 64416 es porque la Comisión Nacional de Telecomunicaciones transfirió fondos a la Empresa Hondureña de Telecomunicaciones, con el propósito de continuar con la implementación del acceso universal a la tecnología de la información y las comunicaciones a través de la conectividad de internet a los centros educativos públicos a nivel nacional, así como en los parques de recreación públicos.
- En la subcuenta 64418, se refleja un aumento en las transferencias registradas a favor de los gobiernos locales siguientes: Distrito Central, San Pedro Sula, Puerto Cortés y San Lorenzo.

Disminuciones:

- En la subcuenta 64411, con relación al 31 de octubre de 2024, no se han registrado transferencias a favor de la Administración Central.
- En la subcuenta 64419, con relación al 31 de octubre de 2024, no se han registrado transferencias a favor de otras instituciones de Gobierno.



64411 Transferencias de Capital a la Administración Central

El saldo de la subcuenta refleja las transferencias de fondos a instituciones de la administración central provenientes de organismos externos e internos sin contraprestación, destinados a financiar gastos de capital.

64412 Transferencias de Capital a Instituciones Descentralizadas

El saldo de la subcuenta refleja las transferencias destinadas a financiar gastos de capital de las Instituciones Descentralizadas.

64415 Transferencias de Capital a Empresas Públicas Financieras

El saldo de la subcuenta refleja las transferencias destinadas a financiar gastos de capital de las Empresas Públicas Financieras.

64416 Transferencias de Capital a Empresas Públicas No Financieras

El saldo de la subcuenta refleja las transferencias destinadas a financiar gastos de capital de las Empresas Públicas No Financieras.

64418 Transferencias de Capital a Gobiernos Locales

El saldo de la subcuenta refleja las transferencias destinadas a financiar gastos de capital de los Gobiernos Locales.

64419 Transferencias de Capital a Otras Instituciones del Gobierno Central

El saldo de la subcuenta refleja las transferencias destinadas a financiar gastos de capital de otras instituciones del Gobierno Central.

NOTA 133

6443 Transferencias de Capital al Sector Privado

Representa las asignaciones por transferencias para atender gastos de capital a favor de entidades sin fines de lucro, empresas privadas y cooperativas. Incluye subvenciones para equipamiento de investigación y ayuda a personas de escasos recursos para la adquisición de bienes de capital en general.

Código	Descripción	31/10/2025	31/10/2024	Variación
64431	Transferencias de Capital para Prestaciones de la Seguridad Social	450,356,268.31	281,116,181.82	169,240,086.49
64433	Transferencias de Capital para Prestaciones de Asistencia Social	109,912,102.40	50,426,561.30	59,485,541.10
Totales		560,268,370.71	331,542,743.12	228,725,627.59



Los aumentos en la cuenta se deben a:

- En la subcuenta 64431 por el registro de Transferencia por parte de la Secretaría de Agricultura y Ganadería al Fondo Internacional de Desarrollo Agrícola (FIDA).
- En la subcuenta 64433 el Instituto de Conservación Forestal registró transferencia a favor de la Unión de Exportadores de Café en Honduras.

64431 Transferencias de Capital para Prestaciones de la Seguridad Social

El saldo de la subcuenta refleja las transferencias destinadas a ayudar a las personas que son víctimas de incendios, inundaciones, terremotos y otros desastres para reponer los bienes de capital destruidos en dichos desastres naturales.

64433 Transferencias de Capital para Prestaciones de Asistencia Social

El saldo de la subcuenta corresponde a las transferencias destinadas a apoyar a personas o grupos en situación de vulnerabilidad social, con el objetivo de proporcionar recursos para mejorar sus condiciones de vida, facilitar el acceso a servicios esenciales o enfrentar situaciones de emergencia que afectan el bienestar de la comunidad.

NOTA 134

6451 Subsidios Corrientes al Sector Público

El saldo de la cuenta representa las asignaciones por subsidios que se realizan a las empresas públicas (financieras y no financieras) que se destinarán a cubrir gastos operativos que tienen por objetivo compensar la diferencia entre costo y el precio de mercado del bien o servicio. La finalidad es sostener un precio o tarifa para que los consumidores no se vean afectados en sus ingresos.

Código	Descripción	31/10/2025	31/10/2024	Variación
64511	Subsidios Corrientes al Sector Público	3,595,456,444.62	3,824,815,677.72	-229,359,233.10
Totales		3,595,456,444.62	3,824,815,677.72	-229,359,233.10

La variación en la cuenta, con relación al 31 de octubre de 2024, se debe a que la Secretaría de Energía ha registrado menos transferencias a favor de la Empresa Nacional de Energía Eléctrica por el subsidio de energía 60/40 y ajuste a la tarifa de todos los clientes de la empresa.

64511 Subsidios Corrientes al Sector Público

Asignaciones por subsidios que se realizan a las empresas públicas (financieras y no financieras) que se destinarán a cubrir gastos operativos que tienen por objetivo compensar la



diferencia entre costo y el precio de mercado del bien o servicio. La finalidad es sostener un precio o tarifa para que los consumidores no se vean afectados en sus ingresos.

NOTA 135

6452 Subsidios Corrientes al Sector Privado

El saldo de la cuenta representa las transferencias corrientes sin contrapartida que las Instituciones otorgan en calidad de subsidio a las empresas privadas (financieras y no financieras) en función de los niveles de su actividad productiva o de las cantidades o valores de los bienes y servicios que producen, venden, exportan o importan.

Código	Descripción	31/10/2025	31/10/2024	Variación
64521	Subsidios Corrientes al Sector Privado	1,149,808,797.49	363,073,944.28	786,734,853.21
Totales		1,149,808,797.49	363,073,944.28	786,734,853.21

La variación en la cuenta se debe a que el Instituto Hondureño de Transporte Terrestre transfirió más recursos para el pago de subsidios por compensación económica provisional del pasaje a los usuarios del servicio de transporte público en la modalidad de bus urbano a nivel nacional.

64521 Subsidios Corrientes al Sector Privado

Asignaciones por subsidios que se realizan a las empresas privadas que se destinarán a cubrir gastos operativos que tienen por objetivo compensar la diferencia entre costo y el precio de mercado del bien o servicio. La finalidad es sostener un precio o tarifa para que los consumidores no se vean afectados en sus ingresos.

NOTA 136

6461 Subsidios de Capital al Sector Público

El saldo de la cuenta representa las transferencias de capital que se otorgan sin contrapartida y calidad de subsidio a las Instituciones del Sector Público.

Código	Descripción	31/10/2025	31/10/2024	Variación
64611	Subsidios de Capital al Sector Público	37,289,826.96	47,829,114.90	-10,539,287.94
Totales		37,289,826.96	47,829,114.90	-10,539,287.94

La variación en la cuenta se debe a una disminución en las transferencias registradas por la Secretaría de Finanzas a favor del Banco Hondureño para la Producción y la Vivienda para el complemento de tasa de interés del "Producto Financiero para el Otorgamiento de Créditos para la Transformación del Sector Agroalimentario de Honduras.



64611 Subsidios de Capital al Sector Público

Asignaciones por subsidios que se realizan a las empresas públicas (financieras y no financieras) que se destinarán a cubrir gastos de capital a favor de la población nacional.

NOTA 137

6513 Otros Gastos Corrientes

El saldo de la cuenta representa las asignaciones destinadas a financiar los gastos de funcionamiento del Congreso Nacional de la República, de la Presidencia de la República, Ministerio Público y de la Corte Suprema de Justicia, de acuerdo con disposiciones de la Constitución de la República.

Código	Descripción	31/10/2025	31/10/2024	Variación
65131	Gastos Corrientes de Otras Instituciones del Gobierno Central	6,896,345,943.85	5,159,827,286.79	1,736,518,657.06
65132	Gastos Corrientes de la Presidencia de la Republica	579,080,522.00	479,235,458.50	99,845,063.50
65133	Gastos Corrientes para Atención de Contingencias Contractuales	169,500,000.00	0.00	169,500,000.00
Totales		7,644,926,465.85	5,639,062,745.29	2,005,863,720.56

Los aumentos en la cuenta se deben a:

- En la subcuenta 65131, por gastos registrados por las instituciones, con mayor impacto en el Congreso Nacional, el Poder Judicial, el Ministerio Público y la Unidad Especial de Protección.
- En la subcuenta 65132, con relación al 31 de octubre de 2024, la Presidencia de la República registró más gastos de funcionamiento.
- En la subcuenta 65133 la Secretaría de Infraestructura y Transporte registró gastos para el pago de diferencial tarifario según acuerdo marco para la no aplicación del ajuste de tarifa de peaje, correspondientes a los años 2021, 2022, 2023, 2024 y 2025.

65131 Gastos Corrientes de Otras Instituciones del Gobierno Central

El saldo de la subcuenta refleja los gastos ejecutados por la Congreso Nacional de la República, Ministerio Público y de la Corte Suprema de Justicia, destinados a financiar los gastos de funcionamiento.



65132 Gastos Corrientes de la Presidencia de la República

El saldo de la subcuenta refleja los gastos ejecutados por la Presidencia de la República, destinados a financiar los gastos de funcionamiento.

65133 Gastos Corrientes para Atención de Contingencias Contractuales

El saldo de la subcuenta refleja el reembolso realizado por la Secretaría de Finanzas al Banco Interamericano de Desarrollo, fin de evitar que el Banco declare al estado de Honduras en incumplimiento debido a la desestimación de los recursos de cooperación técnica de recuperación contingentes.

NOTA 138

6514 Otros Gastos de Capital

El saldo de la cuenta representa las asignaciones destinadas a financiar los gastos de capital del Congreso Nacional de la República, de la Presidencia de la República, Ministerio Público y de la Corte Suprema de Justicia, de acuerdo con disposiciones de la Constitución de la República.

Código	Descripción	31/10/2025	31/10/2024	Variación
65141	Gastos de Capital de Otras Instituciones del Gobierno Central	1,163,500,070.00	1,342,908,649.00	-179,408,579.00
65143	Gastos de Capital para Atención de Contingencias Contractuales	0.00	25,000,000.00	-25,000,000.00
Totales		1,163,500,070.00	1,367,908,649.00	-204,408,579.00

Las disminuciones en la cuenta se deben a:

- En la subcuenta 65141 el Poder Judicial disminuyó los gastos para la compra de bienes y servicios y pago de gastos fijos.
- En la subcuenta 65143, con relación al 31 de octubre de 2024, no se han registrado gastos para la atención de contingencias contractuales.

65141 Gastos de Capital de Otras Instituciones del Gobierno Central

El saldo de la subcuenta refleja los gastos ejecutados por la Congreso Nacional de la República, Ministerio Público y de la Corte Suprema de Justicia, destinadas a financiar los gastos de capital.

65143 Gastos de Capital para Atención de Contingencias Contractuales

El saldo de la subcuenta refleja las asignaciones para gastos imprevistos que serán autorizados por el poder ejecutivo de acuerdo con disposiciones legales respectivas.



NOTA 139

6517 Gastos para Atención de Desastres o Emergencias

El saldo de la cuenta representa las asignaciones para gastos imprevistos que serán autorizados por el poder ejecutivo de acuerdo con las disposiciones legales respectivas.

Código	Descripción	31/10/2025	31/10/2024	Variación
65171	Gastos para Atención de Desastres Naturales o Emergencias	94,712,956.88	46,314,788.95	48,398,167.93
Totales		94,712,956.88	46,314,788.95	48,398,167.93

La variación en la subcuenta, con relación al 31 de octubre de 2024 se debe a que la Secretaría de Estado en los Despachos de Gestión de Riesgos y Contingencias Nacionales registró gastos para atender y proteger la vida y los bienes de los ciudadanos, con base en el PCM 29-2025 en el que se declaró estado de emergencia debido a las condiciones climáticas de octubre de 2025.

NOTA 140

711 Cuentas de Cierre

El saldo refleja el superávit entre los Ingresos y Gastos del 01 de enero al 31 de octubre de 2025.

Código	Descripción	31/10/2025	31/10/2024	Variación
711	Cuentas de Cierre	3,117,252,505.70	19,311,790,714.43	-16,194,538,208.73
Totales		3,117,252,505.70	19,311,790,714.43	-16,194,538,208.73

La variación en la cuenta se debe a que los ingresos totales aumentaron en L16,502,979,868.52; sin embargo, los gastos aumentaron en L32,697,518,077.25 de los que L21,673,692,548.87 corresponden a gastos de consumo, L4,366,166,079.73 corresponden a gastos financieros y L4,337,929,399.48 a transferencias y subsidios.

NOTA 141

Pasivos Contingentes

Los pasivos contingentes son:

1. Una obligación posible, surgida a raíz de sucesos pasados, cuya existencia ha de ser confirmada por eventos futuros que no están enteramente bajo el control del Gobierno;
2. La obligación presente que no es probable que requiera una salida de recursos, o que el importe de la obligación no puede medirse de forma fiable.

Los pasivos contingentes no se registran en los Estados Financieros, pero requieren de revelación; y pueden ser clasificados en las siguientes categorías:



1. Pasivos que no son consecuencia de obligaciones contractuales tales como Demandas Judiciales, Desastres Naturales.

Demandas en Proceso de Ejecución por el Estado de Honduras

Con base al Informe remitido por la Procuraduría General de la República (PGR), mediante Oficio DNASJ-0379-2025-PGR, conteniendo las demandas en proceso de ejecución por el Estado de Honduras, en las Oficinas Regionales de la PGR se cuantifican las activas hasta el 31 de diciembre 2024.

No.	Oficinas PGR	No. Demandas Pendientes de Ejecución por el Estado	Cuantía
1	Tegucigalpa	538	632,279,533.50
2	San Pedro Sula	21	47,480,741.05
3	Santa Bárbara	36	19,414,841.95
4	La Ceiba	234	415,324,970.78
5	Comayagua	205	76,030,655.83
6	Choluteca	29	43,792,725.04
7	Danlí	2	257,727.03
8	Gracias, Lempira	183	307,204,295.49
9	Santa Rosa de Copán	62	25,961,325.37
10	Olanchito	117	55,869,399.71
11	Juticalpa	138	103,051,923.63
12	Roatán	72	137,849,171.19
Total		1,637	1,864,517,310.57

Desastres Naturales

A Honduras se le reconoce como uno de los países más vulnerables a desastres por amenazas naturales dentro de la región Centroamericana. Los datos de pérdidas de las cuatro últimas décadas muestran a Honduras como el país de la región con mayores pérdidas económicas por efecto de los desastres. Se prevé que estas pérdidas se incrementen debido al cambio climático y a la alta vulnerabilidad del país (Suárez & Sanchez, 2012).

En diciembre de 2020, se emitió la “Estrategia de Gestión Financiera del Riesgo de Desastres (EGFRD)”, que tiene el objetivo de fortalecer la resiliencia fiscal y la capacidad de respuesta financiera ante el riesgo de desastres asociados a amenazas naturales, los efectos adversos del cambio climático, y emergencias de salud pública. La Estrategia plantea cinco líneas prioritarias de acción para la gestión financiera del riesgo de desastres:

1. Generación de conocimiento del riesgo, asociado a la identificación, valoración de pasivos contingentes y al potencial impacto fiscal ante el riesgo de desastres;



2. Financiamiento de la gestión del riesgo de desastres, asociado a una eficiente movilización de recursos principalmente para responder oportunamente ante desastres sin afectar la estabilidad fiscal del país;
3. Reducción del riesgo de desastres a través de inversión pública resiliente;
4. Eficiencia y transparencia en la ejecución del gasto público en gestión del riesgo de desastre; y
5. Fortalecimiento institucional y de capacidades técnicas en la Secretaría de Finanzas (SEFIN) para la gestión financiera del riesgo de desastres.

A través de la implementación de la Estrategia, la SEFIN contribuye al objetivo establecido en el Artículo 1 de la Ley de Responsabilidad Fiscal (Decreto No.25-2016): "...establecer lineamientos para una mejor gestión de las finanzas públicas asegurando la consistencia en el tiempo de la política presupuestaria y garantizar la consolidación fiscal, sostenibilidad de la deuda y reducción de la pobreza...".

Con base en el Informe remitido por la Unidad de Contingencias Fiscales, dependencia de la Secretaría de Finanzas, mediante Memorando UCF-167-2025, se presenta el Stock del Pasivo Contingente por Amenazas Naturales al cierre del 2024 y saldos expresados en lempiras al tipo de cambio de 26.2944 por un dólar, al 31 de octubre de 2025.

Concepto	Monto
Daño físico activos por tormentas tropicales	26,163,832,527.36
Daño físico activos por exceso de lluvia	4,249,415,107.87
Daño físico activos por sismo	12,486,434,165.25
Atención a la emergencia	446,156,689.32
Impacto en otros Egresos e ingresos	4,718,964,983.17
Deuda post desastre	175,123,131.83
Totales	48,239,926,604.80

2. Las obligaciones que resultan de los contratos u otras acciones legales del estado, tales como Garantías Gubernamentales, Asociaciones Público - Privadas, Garantías de Sub - Nacionales y Empresas Públicas

Proyecto	Descripción del Proyecto	Tipo de Compromiso	Descripción de Términos
Corredor Logístico	Es un acuerdo adjudicado a la concesionaria Vial Honduras S.A. de CV para la construcción, operación y mantenimiento de un peaje en los tramos de Goascorán-Villa de San Antonio y Tegucigalpa- San Pedro Sula- Puerto Cortes. Este acuerdo es un modelo de la concesión de un derecho al operador	Ingresos Mínimos Anuales Garantizados (IMAG)	Garantiza ingresos de peajes al concesionario privado por 15 años en montos que varían de \$18,213,652 a \$33,225,280 iniciando en 2015 a 2029



Proyecto	Descripción del Proyecto	Tipo de Compromiso	Descripción de Términos
Carretera Obispo	Es un contrato de Servicios adjudicado a la Constructora William y Molina S.A. de C.V. para la construcción de la carretera el Obispo-Empalme con carretera a la Esperanza, Rehabilitación San Miguelito-San Juan, Bacheo San Juan-Gracias, Santa Rosa de Copan y mantenimiento de la Carretera desde la Esperanza hasta Santa Rosa de Copa.	Es una garantía financiera	Por medio del decreto 190-2014 que autoriza hasta un total de L205,000,00 en garantías soberanas, pero lo ejecutado es por la obligación que tiene el gobierno como aporte de L125,000,000
Siglo XXI	Es un contrato adjudicado al Consorcio S.P.S. SIGLO XXI para la Construcción, Administración, Financiamiento, Mantenimiento y Transferencias de las Obras de Infraestructura y Mejoramiento de la Red Vial de San Pedro Sula. Este acuerdo es un Modelo de Concesión del Derecho de Uso al Operador	Ingresos Mínimos Anuales Garantizados (IMAG)	Garantiza Ingresos de Peaje al Concesionario por 15 Años, con garantías a favor del Estado, con un Monto referencial de la inversión de L1,845,637,424.82, iniciando en 2015-2029
Aeropuerto Internacional de Palmerola	Es un contrato adjudicado a Palmerola Internacional Airport S.A. para el Diseño, Construcción, Financiamiento, Operación y, Mantenimiento del Aeropuerto. Este acuerdo es un Modelo de Concesión del Derecho de Uso al Operador	Contingentes Implícita por terminación de Contrato	Por medio del decreto ejecutivo 016-2016 tiene garantías de cumplimiento del contrato del 5% del Monto referencial de \$87,148,311.90; garantía de cumplimiento de construcción de obras 10% del monto referencial y garantía de expropiaciones
Centro Cívico Gubernamental	Es un Contrato adjudicado al Concesionario "Desarrolladora y Operadora de Infraestructura de Honduras S.A. de C.V.; para el Diseño y Construcción de las Obras, Conservación de los Edificios; bajo la modalidad de Fideicomiso administrado por Banco LAFISE	Contingentes Implícita por terminación de Contrato	Por medio del decreto ejecutivo PCM-062-2013 y Decreto Legislativo No 307-2013 tiene garantías de cumplimiento del contrato; con un Monto de Inversión referencial \$213,143,840.00

TEGUCIGALPA M.D.C., 03 DE NOVIEMBRE DEL 2025

FIRMA:

NOMBRE:

CONTADOR GENERAL DE LA REPÚBLICA



**NOTAS AL ESTADO DE CAMBIOS EN LOS ACTIVOS NETOS/ PATRIMONIO NETO
AL 31 DE OCTUBRE DEL 2025-2024**

El Estado de Cambios en los Activos Netos/ Patrimonio Neto refleja el incremento o disminución sufrido en los activos netos durante el período. El cambio global en los activos netos/patrimonio representa el importe total de los resultados (ahorro o desahorro) del período, otros ingresos y gastos reconocidos directamente como cambios en los activos netos/patrimonio.

NOTA 1

Cambios en políticas Contables/ Corrección de Errores

El valor de L-38,781,373,126.01 reflejado en la columna de Resultados, representa el déficit generado por las diferencias entre los recursos y gastos acumulados de períodos anteriores, entre las que tenemos:

- Asientos manuales para contabilizar saldos a favor de obligados tributarios, realizados por el Servicio de Administración de Rentas y Administración de Aduanas de Honduras conforme a su informe.
- Documentos Ejecución de Gastos (F-01) para realizar devolución de impuesto sobre la renta y sobre la venta correspondiente a gestiones anteriores, con base a resoluciones emitidas por el Servicio de Administración de Rentas.
- Ajustes contables para dar cumplimiento el Adendum Número Uno del Convenio de Transferencia de Recursos Financieros entre la Secretaría de Finanzas y el Banco Hondureño para la Producción y la Vivienda (BANHPROVI) Relacionado con el “Programa Global de Crédito para la Defensa del Tejido Productivo y el Empleo”, Contrato de Préstamo BID No. 5082/BL-HO que en su Cláusula Cuarta establece que la Transferencia de recursos al BANHPROVI se realiza bajo la modalidad No Reembolsable.
- Registro del consumo del inventario de materiales y suministros, con base en el procedimiento aprobado.
- Asientos manuales para contabilizar ajustes a la subcuenta 11411 Fondos en Fideicomiso, con base en el proceso de liquidación de los Fideicomisos.



NOTA 2

Incremento/ Disminución de Capital

El valor de L18,681,555,058.98 refleja el aumento en la cuenta contable 3111 Capital, por el registro del Patrimonio Neto de las Instituciones Descentralizadas y Empresas Públicas reflejado en los Estados Financieros del 31 de diciembre 2024, remitidos a la Contaduría General de la República con base en el artículo 46 del Acuerdo No. 636-2024 que contiene las Normas para el Cierre Contable del Ejercicio Fiscal 2024.

NOTA 3

Resultados del Período

El valor de L3,117,252,505.70 refleja superávit entre los ingresos totales aumentaron en L16,502,979,868.52; sin embargo, los gastos aumentaron en L32,697,518,077.25 de los que L21,673,692,548.87 corresponden a gastos de consumo, L4,366,166,079.73 corresponden a gastos financieros y L4,337,929,399.48 a transferencias y subsidios.

TEGUCIGALPA M.D.C., 03 DE NOVIEMBRE DEL 2025

FIRMA:

NOMBRE:

CONTADOR GENERAL DE LA REPÚBLICA



**NOTAS AL ESTADO DE FLUJOS DE EFECTIVO
AL 31 DE OCTUBRE DEL 2025**

El Estado de Flujos de Efectivo se presenta por el método indirecto, en el que el resultado (ahorro y desahorro) se corrige por los efectos de las transacciones no monetarias, por todo tipo de partidas de pago diferido o acumulaciones (o devengos) de cobros o pagos de operación en efectivo pasados o futuros y las partidas de ingresos o gastos asociadas con flujos de efectivo de inversión o financiamiento.

I. FLUJOS DE EFECTIVO POR ACTIVIDADES DE OPERACIÓN

A. INCREMENTOS

NOTA 1

En la cuenta 2113 Aportes y Retenciones por Pagar, el valor que refleja la variación de L911,116,340.46, representa el incremento de efectivo por las obligaciones patronales, deducciones a empleados, obligaciones de prestaciones sociales y otras retribuciones al personal, pendientes de pago originadas por el devengo de sueldos y salarios en el periodo que se informa.

Código	Descripción	31/10/2025	31/10/2024	Variación
21131	Contribuciones Patronales por Pagar	7,875,656,674.93	7,218,604,545.21	657,052,129.72
21133	Beneficios y Compensaciones por Pagar	63,051,021.85	26,172,164.32	36,878,857.53
21134	Deducciones por Pagar	1,555,263,521.15	1,338,527,367.28	216,736,153.87
21135	Garantías por Pagar	449,199.34	0.00	449,199.34
Totales		9,494,420,417.27	8,583,304,076.81	911,116,340.46

NOTA 2

En la cuenta 2118 Devoluciones por Pagar el valor que refleja la variación de L 5,445,384,388.28 representa el incremento de efectivo, por el registro de los impuestos tributarios y aduaneros pagados de más por los obligados tributarios, registros realizados por el Servicio de Administración de Rentas y Administración de Aduanas de Honduras conforme a su informe; con mayor impacto en el Servicio de Administración de Rentas que registró las declaraciones juradas de impuestos presentadas por los obligados tributarios en la gestión anterior.



Código	Descripción	31/10/2025	31/10/2024	Variación
21181	Devolución de Impuestos por Pagar	21,734,885,221.53	16,289,500,833.25	5,445,384,388.28
Totales		21,734,885,221.53	16,289,500,833.25	5,445,384,388.28

B. DISMINUCIONES

NOTA 3

En la cuenta 1151 Bienes Inventariables, el valor que refleja la variación de L4,619,090,061.70 representa disminución de efectivo por la adquisición de materiales y suministros para ser utilizadas por las instituciones de la Administración Central para el desarrollo de actividades diarias.

Código	Descripción	31/10/2025	31/10/2024	Variación
11512	Materiales y Suministros	8,164,791,896.49	6,151,453,738.73	2,013,338,157.76
11513	Medicamentos	13,792,291,152.87	11,186,539,248.93	2,605,751,903.94
Totales		21,957,083,049.36	17,337,992,987.66	4,619,090,061.70

NOTA 4

En la cuenta 2131 Fondos de Tercero en Custodia y Garantía el valor que refleja la variación de L- 1,898,596,416.67 representa disminución de efectivo por el pago de estos fondos realizados a terceros por las Instituciones Descentralizadas, Empresas Públicas que operan con la Cuenta Única de la Tesorería.

Código	Descripción	31/10/2025	31/10/2024	Variación
21311	Fondos de Terceros Recibidos en Custodia	26,913,872.17	26,539,587.03	374,285.14
21312	Fondos de Terceros Recibidos en Garantía	96,842,866.09	85,396,808.03	11,446,058.06
21313	Fondos de Terceros en la CUT	2,662,446,894.67	4,678,976,195.63	-2,016,529,300.96
21314	Embargos Judiciales en Custodia	318,487,741.14	212,375,200.05	106,112,541.09
Totales		3,104,691,374.07	5,003,287,790.74	-1,898,596,416.67



NOTA 5

En la cuenta 2141 Cuentas por Pagar de Ejercicios Anteriores el valor que refleja la variación de L-605,157,061.94 representa disminución de efectivo por el pago de documentos convertidos de gestiones anteriores, que no se pagaron en el año que se devengaron.

Código	Descripción	31/10/2025	31/10/2024	Variación
21411	Cuentas por Pagar Comerciales de Ejercicios Anteriores	327,302,356.70	662,628,081.04	-335,325,724.34
21412	Cuentas por Pagar Contratistas de Ejercicios Anteriores	171,929,380.94	442,168,120.18	-270,238,739.24
21413	Otras Cuentas por pagar de Ejercicios Anteriores	1,002,169.85	594,768.21	407,401.64
Totales		500,233,907.49	1,105,390,969.43	-605,157,061.94

NOTA 6

En la cuenta 2145 Transferencias y Subsidios por Pagar de Ejercicios Anteriores, el valor que refleja la variación de L-4,046,804,115.59 representa disminución de efectivo por el pago de documentos convertidos de gestiones anteriores, que no se pagaron en el año que se devengaron.

Código	Descripción	31/10/2025	31/10/2024	Variación
21451	Transferencias al Sector Público por Pagar de Ejercicios Anteriores	4,061,417,819.84	8,536,466,901.29	-4,475,049,081.45
21452	Transferencias al Sector Privado por Pagar de Ejercicios Anteriores	825,345,499.75	402,759,560.61	422,585,939.14
21453	Subsidios al Sector Público por Pagar de Ejercicios Anteriores	27,461,331.00	27,461,331.00	0.00
21454	Subsidios al Sector Privado por Pagar de Ejercicios Anteriores	1,071,476.49	1,019,636.49	51,840.00
21457	Transferencias al Sector Externo por Pagar de Ejercicios Anteriores	30,385,540.10	24,778,353.38	5,607,186.72
Totales		4,945,681,667.18	8,992,485,782.77	-4,046,804,115.59



II. FLUJOS DE EFECTIVO POR ACTIVIDADES DE INVERSIÓN

A. INCREMENTOS

NOTA 7

En la cuenta 1141 Fondos en Fideicomiso el valor que refleja la variación de L-7,866,742,873.05 representa incremento de efectivo por las devoluciones de fondos efectuadas por los fideicomisarios/fideicomitentes a la Cuenta Única de Tesorería, por el proceso de liquidación de Fideicomisos en base a: PCM 09-2022, Decreto Legislativo No-66-2022 y Acuerdo Ejecutivo No-395-2022 que contiene el Reglamento para la Regulación de la Ejecución del Decreto Legislativo No-66-2022 Relativo a la Rescisión y Liquidación de los Contratos o Convenios de Fideicomisos.

Código	Descripción	31/10/2025	31/10/2024	Variación
11411	Fondos en Fideicomiso	12,615,717,370.67	20,473,908,656.15	-7,858,191,285.48
11412	Fideicomiso de Seguridad Poblacional	8,369,376,609.11	8,369,376,609.11	0.00
11414	Fideicomiso para Financiar Diferentes Programas y Proyectos	122,695,532.10	122,695,532.10	0.00
11416	Fideicomiso para Granos Básicos	99,497,292.17	96,404,154.66	3,093,137.51
11417	Fideicomiso Const.Carret. Obispo-Empal.Carret. la Esperanza; Rehab. San Miguelito-San Juan; Bacheo San Juan-Gracias-Sta Rosa de Copán y Mant.Esperanza-Sta Rosa	819,358,853.80	826,654,762.81	-7,295,909.01
11419	Fideicomiso Pescadores Artesanales y Pequeños Productores Acuicolas de la Zona Costera del Golfo de Fonseca	0.00	4,348,816.07	-4,348,816.07
Totales		22,026,645,657.85	29,893,388,530.90	-7,866,742,873.05

NOTA 8

En la cuenta 1211 Títulos y Valores a Largo Plazo el valor que refleja la variación de L-4,384,027,011.10 representa incremento de efectivo por la Inversión en Acciones, en la Corporación Andina de Fomento (CAF) corresponde al convenio de suscripción de capital ordinario entre la Corporación Andina de Fomento y la República de Honduras, e incorporación



como país miembro, con base al Decreto Legislativo No.38-2023, publicado en el Diario Oficial la Gaceta No.36,290 de fecha 25 de julio 2023.

Código	Descripción	31/10/2025	31/10/2024	Variación
12111	Inversión en Bonos	215,123,938.84	6,094,321,264.10	-5,879,197,325.26
12112	Inversión en Acciones	3,508,586,077.40	2,013,415,763.24	1,495,170,314.16
Totales		3,723,710,016.24	8,107,737,027.34	-4,384,027,011.10

B. DISMINUCIONES

NOTA 9

En la cuenta 1212 Patrimonio Neto de Instituciones Descentralizadas y Empresas Públicas el valor que refleja la variación de L18,681,555,058.98 representa la disminución de efectivo por la inversión en el Patrimonio Neto de las Instituciones Descentralizadas y Empresas Públicas con base en los Estados Financieros al 31 de diciembre de 2024, remitidos a la Contaduría General de la República en cumplimiento de lo establecido en las Normas para el Cierre Contable del ejercicio vigente.

Código	Descripción	31/10/2025	31/10/2024	Variación
12121	Patrimonio Neto de Instituciones Descentralizadas y Empresas Públicas	147,068,831,562.15	128,387,276,503.17	18,681,555,058.98
Totales		147,068,831,562.15	128,387,276,503.17	18,681,555,058.98

NOTA 10

En la cuenta 1215 Préstamos a Instituciones del Sector Público de Largo Plazo el valor que refleja la variación de L748,727,700.63 , representa disminución de efectivo por los préstamos que el ente Administración Central ha concedido al Banco Hondureño para la Producción y la Vivienda y a la Empresa Nacional Energía Eléctrica

Código	Descripción	31/10/2025	31/10/2024	Variación
12155	Préstamos a Empresas Públicas Financieras de Largo Plazo	581,474,996.24	2,180,812,931.03	-1,599,337,934.79
12156	Préstamos a Empresas Públicas No Financieras de Largo Plazo	43,435,631,959.58	40,030,849,512.01	3,404,782,447.57



Código	Descripción	31/10/2025	31/10/2024	Variación
12158	Préstamos a Gobiernos Locales de Largo Plazo	0.00	1,056,716,812.15	-1,056,716,812.15
Totales		44,017,106,955.82	43,268,379,255.19	748,727,700.63

NOTA 11

En la cuenta 1218 Inversiones Financieras por Contratos de Administración de Fondos Públicas el valor que refleja la variación de L 989,703,358.15 representa la disminución de efectivo por el traslado de los fondos provenientes de los Fideicomisos liquidados con base al Decreto Ejecutivo PCM-009-2022, pasaron a ser Contratos de Administración, con el objetivo de cumplir con compromisos fiscales y obligaciones adquiridas con las Instituciones Financieras Intermediarias (IFI) y sus respectivos beneficiarios; dar seguimiento a las cuentas por cobrar de la cartera de créditos hasta su cancelación y transferir a la Cuenta Única del Tesoro (CUT) de la Secretaría de Finanzas, la disponibilidad neta después de cubrir todas las obligaciones adquiridas.

Código	Descripción	31/10/2025	31/10/2024	Variación
12181	Inversiones Financieras por Contratos de Administración de Fondos	989,703,358.15	0.00	989,703,358.15
Totales		989,703,358.15	0.00	989,703,358.15

NOTA 12

En la cuenta 1244 Equipo de Transporte el valor que refleja la variación de L718,477,181.24 representa la disminución de efectivo por pago a proveedores por las inversiones ejecutadas por las diferentes instituciones en equipo de transporte.

Código	Descripción	31/10/2025	31/10/2024	Variación
12441	Equipos de Transporte	8,803,110,316.69	8,084,633,135.45	718,477,181.24
Totales		8,803,110,316.69	8,084,633,135.45	718,477,181.24

NOTA 13

En la cuenta 1245 Equipo de Producción el valor que refleja la variación de L516,328,548.08 representa la disminución de efectivo por pago a proveedores por las inversiones ejecutadas por las diferentes instituciones en equipo de producción.



Código	Descripción	31/10/2025	31/10/2024	Variación
12451	Equipos de Producción	2,803,647,517.85	2,287,318,969.77	516,328,548.08
Totales		2,803,647,517.85	2,287,318,969.77	516,328,548.08

NOTA 14

En la cuenta 1247 Equipo de Informática el valor que refleja la variación de L604,444,665.41 representa la disminución de efectivo por pago a proveedores por las inversiones ejecutadas por las diferentes Instituciones en equipo de informática.

Código	Descripción	31/10/2025	31/10/2024	Variación
12471	Equipos de Informática	6,752,066,817.23	6,147,622,151.82	604,444,665.41
Totales		6,752,066,817.23	6,147,622,151.82	604,444,665.41

NOTA 15

En la cuenta 1249 Equipo de Uso Militar no Bélico, el valor que refleja la variación de L565,796,813.26 representa la disminución de efectivo por las inversiones ejecutadas en los bienes de uso militar.

Código	Descripción	31/10/2025	31/10/2024	Variación
12491	Equipo de Uso Militar no Bélico	3,609,048,847.37	3,043,252,034.11	565,796,813.26
Totales		3,609,048,847.37	3,043,252,034.11	565,796,813.26

NOTA 16

En la cuenta 1281 Construcciones de Bienes de Dominio Privado el valor que refleja la variación de L4,121,952,334.03 representa la disminución de efectivo por las inversiones ejecutadas en construcciones y supervisión de edificios para dormitorios de escuelas, oficinas de Registro Municipal, Jefaturas Policiales, accesos de agua potable etc.

Código	Descripción	31/10/2025	31/10/2024	Variación
12811	Construcciones y Mejoras en Bienes de Dominio Privado	41,560,164,763.97	37,438,212,429.94	4,121,952,334.03
12812	Supervisión de Construcciones y Mejoras de Bienes de Dominio Privado	161,877,634.56	161,877,634.56	0.00
Totales		41,722,042,398.53	37,600,090,064.50	4,121,952,334.03



NOTA 17

En la cuenta 1282 Construcciones de Bienes de Dominio Público el valor que refleja la variación de L11,733,344,834.74 representa la disminución de efectivo por las inversiones ejecutadas en construcciones y supervisiones, en pavimentación y bacheo de carreteras y calles, construcción de red de agua potable y alcantarillado.

Código	Descripción	31/10/2025	31/10/2024	Variación
12821	Construcciones y Mejoras de Bienes de Dominio Público	101,300,157,497.91	89,580,417,533.66	11,719,739,964.25
12822	Supervisión de Construcciones y Mejoras de Bienes de Dominio Público	3,253,526,353.33	3,239,921,482.84	13,604,870.49
Totales		104,553,683,851.24	92,820,339,016.50	11,733,344,834.74

NOTA 18

En la cuenta 1291 Activos Intangibles el valor que refleja la variación de L1,019,523,493.07 representa la disminución de efectivo por la adquisición de red en la Secretaría de Finanzas e instalación del sistema operativo, y licencias, para el funcionamiento de impresora industrial requerida para montar el módulo de fabricación de DNI local en el Registro Nacional de las Personas.

Código	Descripción	31/10/2025	31/10/2024	Variación
12911	Activos Intangibles	5,260,067,688.85	4,240,544,195.78	1,019,523,493.07
Totales		5,260,067,688.85	4,240,544,195.78	1,019,523,493.07

III. FLUJOS DE EFECTIVO POR ACTIVIDADES DE FINANCIAMIENTO

A. INCREMENTOS

NOTA 19

En la cuenta 2221 Deuda Pública Interna, el valor que refleja la variación de L11,509,652,323.90 representa incremento de efectivo originado por la colocación de Títulos Valores (bonos) y ajustes por fluctuación en el tipo cambio del dólar y otras monedas respecto al Lempira.



Código	Descripción	31/10/2025	31/10/2024	Variación
22211	Títulos y Valores de Deuda Pública Interna de Largo Plazo	167,565,552,085.95	156,055,899,762.05	11,509,652,323.90
Totales		167,565,552,085.95	156,055,899,762.05	11,509,652,323.90

NOTA 20

En la cuenta 2223 Préstamos Internos del Sector Público de Largo Plazo el valor que refleja la variación de L4,033,672,263.60 representa incremento de efectivo por el endeudamiento originado por la obtención de préstamo según convenio de crédito BCH-SEFIN.

Código	Descripción	31/10/2025	31/10/2024	Variación
22231	Préstamos Internos de la Administración Central de Largo Plazo	39,254,400.00	62,113,750.00	-22,859,350.00
22235	Préstamos Internos de Empresas Públicas Financieras de Largo Plazo	52,333,154,988.07	48,276,623,374.47	4,056,531,613.60
Totales		52,372,409,388.07	48,338,737,124.47	4,033,672,263.60

NOTA 21

En la cuenta 2224 Deuda Pública Externa el valor que refleja la variación de L34,375,349,832.28 representa el incremento de efectivo por endeudamiento originado por los Convenios de Préstamos con los Gobiernos y Organismos Internacionales, a un plazo de vencimiento mayor a doce meses, con el objetivo de captar recursos financieros (efectivo) para el cumplimiento de obligaciones de pago por la ejecución de proyectos de desarrollo.

Código	Descripción	31/10/2025	31/10/2024	Variación
22242	Préstamos del Sector Externo de Largo Plazo	241,841,279,479.21	207,465,929,646.93	34,375,349,832.28
Totales		241,841,279,479.21	207,465,929,646.93	34,375,349,832.28



NOTA 22

En la cuenta 3111 Capital el valor que refleja la variación de L18,681,555,058.98, representa incremento de efectivo por la inversión en el Patrimonio Neto de las Instituciones Descentralizadas y Empresas Públicas con base en los Estados Financieros al 31 de diciembre de 2024, remitidos a la Contaduría General de la República con base a lo establecido en las Normas para el Cierre Contable del ejercicio fiscal 2024.

Código	Descripción	31/10/2025	31/10/2024	Variación
31111	Capital	146,947,091,278.71	128,265,536,219.73	18,681,555,058.98
Totales		146,947,091,278.71	128,265,536,219.73	18,681,555,058.98

TEGUCIGALPA M.D.C., 03 DE NOVIEMBRE DEL 2025

FIRMA:

NOMBRE:

CONTADOR GENERAL DE LA REPÚBLICA

CAPÍTULO III

ESTADOS COMPARATIVOS Y

NOTAS A LOS ESTADOS

COMPARATIVOS DE LOS

IMPORTES CONTABLES Y

PRESUPUESTARIOS



Secretaría de Finanzas

REPÚBLICA DE HONDURAS
ADMINISTRACIÓN CENTRAL
ESTADO COMPARATIVO DE LOS IMPORTES PRESUPUESTADOS
Y DEVENGADOS DE INGRESOS
DEL 01 DE ENERO AL 31 DE OCTUBRE DEL 2025



(Valores en Lempiras)

Rubro de Ingreso	Nombre	Aprobado	Vigente	Devengado	Percibido
11	INGRESOS TRIBUTARIOS	172,318,242,955.00	172,378,952,828.00	141,812,302,860.30	141,812,302,860.30
111	IMPUESTO SOBRE LA RENTA	53,849,125,327.00	53,849,125,327.00	45,533,693,922.80	45,533,693,922.80
11101	Sobre la Renta de Personas Naturales	1,008,500,000.00	1,008,500,000.00	739,965,317.23	739,965,317.23
11102	Sobre la Renta de Personas Jurídicas	11,897,500,000.00	11,897,500,000.00	7,752,092,823.68	7,752,092,823.68
11103	Pagos a Cuenta	17,538,400,000.00	17,538,400,000.00	12,620,184,960.23	12,620,184,960.23
11104	Retención en la Fuente	7,000,000,000.00	7,000,000,000.00	6,514,127,198.85	6,514,127,198.85
11105	Retención (Art. 5 y 25)	8,300,000,000.00	8,300,000,000.00	11,144,123,628.10	11,144,123,628.10
11106	Retención por Mora (Art 50)	799,000,000.00	799,000,000.00	482,491,958.04	482,491,958.04
11107	Retención Intereses Art 9	1,291,100,000.00	1,291,100,000.00	1,953,241,570.41	1,953,241,570.41
11108	Ganancias de Capital	899,000,000.00	899,000,000.00	316,873,660.78	316,873,660.78
11109	Aportación Solidaria	2,033,600,000.00	2,033,600,000.00	1,344,148,618.27	1,344,148,618.27
11110	Ganancias de Capital (Zolitur)	68,925,327.00	68,925,327.00	48,037,368.73	48,037,368.73
11111	Alquiler Habitacional (10%)	29,000,000.00	29,000,000.00	21,414,488.42	21,414,488.42
11112	10% Sobre Excedentes de Operaciones Centros Educativos Privados	30,000,000.00	30,000,000.00	24,035,963.22	24,035,963.22
11113	Retención Anticipo ISR 1%	400,000,000.00	400,000,000.00	401,008,873.72	401,008,873.72
11114	Percepción Anticipo Renta Natural	0.00	0.00	16,616,126.46	16,616,126.46
11115	Percepción Anticipo Renta Jurídica	100,000.00	100,000.00	87,931,434.71	87,931,434.71
11116	Pagos a Cuenta Aportación Solidaria	2,554,000,000.00	2,554,000,000.00	2,067,399,931.95	2,067,399,931.95
112	IMPUESTO SOBRE LA PROPIEDAD	1,584,800,000.00	1,584,800,000.00	1,232,033,014.66	1,232,033,014.66
11201	Sobre la Tradición de Inmuebles	1,077,300,000.00	1,077,300,000.00	735,581,157.61	735,581,157.61
11202	Al Activo Neto	507,500,000.00	507,500,000.00	496,451,857.05	496,451,857.05
113	IMPUESTO SOBRE LA PRODUCCION, CONSUMO Y VENTAS	84,352,200,000.00	84,352,200,000.00	67,285,752,094.63	67,285,752,094.63
11301	Sobre la Producción de Cervezas	2,049,700,000.00	2,049,700,000.00	1,713,786,258.16	1,713,786,258.16
11302	Sobre la Producción de Aguardiente	262,000,000.00	262,000,000.00	221,877,466.31	221,877,466.31
11303	Sobre la Producción de Licor Compuesto	122,500,000.00	122,500,000.00	79,281,248.34	79,281,248.34
11304	Sobre la Producción Forestal	100,000.00	100,000.00	92,883.41	92,883.41
11305	Sobre la Producción y Consumo de Aguas Gaseosas	1,666,000,000.00	1,666,000,000.00	1,353,651,909.64	1,353,651,909.64
11306	Sobre Ventas 15%	73,570,400,000.00	73,570,400,000.00	58,998,476,982.89	58,998,476,982.89
11307	Sobre Ventas 18%	3,700,000,000.00	3,700,000,000.00	2,689,905,022.28	2,689,905,022.28
11308	Sobre la Venta de Cigarrillos	587,600,000.00	587,600,000.00	554,740,188.00	554,740,188.00
11309	Sobre el Consumo Selectivo de Artículos Varios	992,400,000.00	992,400,000.00	714,568,064.46	714,568,064.46
11310	Sobre el Consumo Selectivo de Vehículos	1,339,500,000.00	1,339,500,000.00	916,321,670.85	916,321,670.85
11314	Sobre Ventas (18%) Boletos de Transporte Aéreo	54,000,000.00	54,000,000.00	38,928,399.48	38,928,399.48
11315	Sobre Ventas (5%) Boletos Lotería Electronica, Rifas y Sorteos	8,000,000.00	8,000,000.00	4,122,000.81	4,122,000.81
114	IMPUESTO SOBRE SERVICIOS Y ACTIVIDADES ESPECIFICAS	24,285,717,628.00	24,346,427,501.00	20,573,935,553.05	20,573,935,553.05
11401	A Casinos de Juego Envite o Azar	400,000.00	400,000.00	182,996.03	182,996.03
11402	A la Venta de Timbres de Contratación	13,000,000.00	13,000,000.00	6,443,818.42	6,443,818.42
11403	A la Revaluación de Activos	133,000,000.00	133,000,000.00	52,485,852.44	52,485,852.44
11404	A Servicios de Vías Públicas	4,600,000,000.00	4,660,709,873.00	3,808,150,200.66	3,808,150,200.66
11405	Sobre Traspaso de Vehículos	166,200,000.00	166,200,000.00	74,958,300.00	74,958,300.00
11406	Sobre Servicios Turísticos	252,717,628.00	252,717,628.00	220,903,851.23	220,903,851.23
11407	Aporte Atención Programas Sociales y Conservación Patrimonio Vial	13,032,700,000.00	13,032,700,000.00	11,108,235,094.00	11,108,235,094.00
11408	Impuesto Gas LPG	400,000,000.00	400,000,000.00	384,004,842.85	384,004,842.85
11409	Otros Impuestos y Licencias sobre Diversas Actividades	800,000.00	800,000.00	566,842.45	566,842.45
11410	Contribución 0.2% S/Transacciones Financieras Pro Seguridad Poblacional	5,009,900,000.00	5,009,900,000.00	4,321,822,342.43	4,321,822,342.43
11411	Contribución Telefonía Móvil Pro Seguridad Poblacional	55,000,000.00	55,000,000.00	30,207,512.97	30,207,512.97
11412	Contribución Minería Pro Seguridad Poblacional	70,000,000.00	70,000,000.00	97,648,092.35	97,648,092.35
11413	Contribución Comidas Rápidas Pro Seguridad Poblacional	11,000,000.00	11,000,000.00	173,622.70	173,622.70
11414	Contribución Casinos y Máquinas Tragamonedas Pro Seguridad Poblacional	5,000,000.00	5,000,000.00	6,031,163.85	6,031,163.85
11415	Contribución Sector Cooperativo Pro Seguridad Poblacional	40,000,000.00	40,000,000.00	31,821,835.68	31,821,835.68
11416	Ecotasa Sobre Importación Vehículos Usados	327,000,000.00	327,000,000.00	285,259,650.02	285,259,650.02
11417	Contribución Social del Sector Cooperativo	124,000,000.00	124,000,000.00	106,465,117.82	106,465,117.82
11418	Contribución social del sector social de la economía	45,000,000.00	45,000,000.00	38,574,417.15	38,574,417.15
115	IMPUESTO SOBRE LAS IMPORTACIONES	8,231,000,000.00	8,231,000,000.00	7,173,912,966.06	7,173,912,966.06
11501	Importación Terrestre	3,221,000,000.00	3,221,000,000.00	2,537,069,448.68	2,537,069,448.68
11502	Importación Marítima	4,700,000,000.00	4,700,000,000.00	4,411,233,882.54	4,411,233,882.54
11503	Importación Aérea y Postal	310,000,000.00	310,000,000.00	225,609,634.84	225,609,634.84
116	IMPUESTO A LOS BENEFICIOS EVENTUALES Y JUEGOS DE AZAR	15,400,000.00	15,400,000.00	12,975,309.10	12,975,309.10
11601	Sobre Premios de Urna de Lotería Nacional	2,400,000.00	2,400,000.00	459,060.00	459,060.00
11602	Sobre Premios de Máquinas Tragamonedas	2,200,000.00	2,200,000.00	2,753,355.36	2,753,355.36



REPÚBLICA DE HONDURAS
ADMINISTRACIÓN CENTRAL
ESTADO COMPARATIVO DE LOS IMPORTES PRESUPUESTADOS
Y DEVENGADOS DE INGRESOS
DEL 01 DE ENERO AL 31 DE OCTUBRE DEL 2025



Secretaría de Finanzas

(Valores en Lempiras)

Rubro de Ingreso	Nombre	Aprobado	Vigente	Devengado	Percibido
11603	Sobre Premios de Lotería Electrónica	10,800,000.00	10,800,000.00	9,762,893.74	9,762,893.74
12	INGRESOS NO TRIBUTARIOS	5,571,217,550.00	5,925,300,114.00	5,722,602,152.42	5,722,602,152.42
121	TASAS	1,768,239,065.00	1,917,424,074.00	1,958,288,206.98	1,958,288,206.98
12102	Control Migratorio	231,728,298.00	231,728,298.00	277,346,781.26	277,346,781.26
12104	Vehículos con Placa Extranjera	2,000,000.00	2,000,000.00	4,323,535.59	4,323,535.59
12105	Servicio de Recuperación Marina	12,091,898.00	14,125,047.00	16,680,131.26	16,680,131.26
12107	Marchamos	71,000,000.00	71,000,000.00	69,511,200.53	69,511,200.53
12108	Servicios Consulares	88,775,949.00	91,958,123.00	81,894,831.28	81,894,831.28
12109	Papeles de Aduana	31,000,000.00	31,000,000.00	32,152,699.11	32,152,699.11
12114	Papel Notarial	70,000,000.00	70,000,000.00	45,432,200.00	45,432,200.00
12115	Servicio de Protección a Vuelos Nacionales	30,500,000.00	30,500,000.00	26,630,189.22	26,630,189.22
12116	Inspecciones Geológicas y de Embarque	12,500,000.00	12,500,000.00	26,737,561.24	26,737,561.24
12117	Monitoreos Ambientales	4,800,000.00	4,800,000.00	7,871,698.50	7,871,698.50
12118	Registros Ley de Propiedad	337,478,860.00	337,478,860.00	278,816,888.19	278,816,888.19
12120	Servicios de Autenticas y Traducciones	43,600,000.00	43,600,000.00	40,660,038.07	40,660,038.07
12121	Emision de Constancias, Certificaciones y Otros	296,600,000.00	301,424,366.00	293,390,340.73	293,390,340.73
12123	Conservación del Ambiente y Seguridad (Zolitur)	65,263,643.00	65,263,643.00	53,527,194.57	53,527,194.57
12124	Tasa por Llamada del Exterior (US\$0.03)	67,239,239.00	67,239,239.00	50,516,502.34	50,516,502.34
12126	Actos Administrativos	53,000,000.00	53,000,000.00	40,336,520.60	40,336,520.60
12127	Tasa por Peaje	69,715,051.00	69,715,051.00	112,056,276.35	112,056,276.35
12199	Tasas Varias	280,946,127.00	420,091,447.00	500,403,618.14	500,403,618.14
122	DERECHOS	1,625,504,056.00	1,705,613,150.00	1,120,646,274.87	1,120,646,274.87
12201	Libreta Pasaporte	950,000,000.00	950,000,000.00	523,700,928.53	523,700,928.53
12202	Tarjeta Identidad de Marineros	77,025,394.00	83,709,231.00	57,125,699.16	57,125,699.16
12203	Registro Marcas de Fabricas	63,326,405.00	63,326,405.00	57,344,261.32	57,344,261.32
12204	Registro Patente de Invención	1,223,677.00	1,223,677.00	1,254,274.40	1,254,274.40
12205	Registro de Prestamistas	3,500,000.00	3,500,000.00	9,612,981.39	9,612,981.39
12207	Marina Mercante Nacional	9,673,519.00	10,460,637.00	4,703,610.43	4,703,610.43
12208	Licencia de Conducir	195,500,000.00	195,500,000.00	157,367,264.00	157,367,264.00
12209	Otras Licencias	70,900,000.00	72,461,273.00	75,668,762.45	75,668,762.45
12210	Licencias Agentes Navieros	0.00	0.00	3,058,843.48	3,058,843.48
12211	Permisos y Renovaciones Migratorias	29,504,707.00	29,504,707.00	36,500,678.91	36,500,678.91
12213	Registro Nacional de Armas	18,492,248.00	18,492,248.00	31,265,174.89	31,265,174.89
12217	Emisión y Reposición de Placas y Calcomanías	164,550,954.00	164,550,954.00	44,546,036.08	44,546,036.08
12218	Registro Nacional de las Personas	41,363,381.00	112,440,247.00	118,292,197.00	118,292,197.00
12219	Registro Derechos de Autor y Conexos	143,771.00	143,771.00	194,512.83	194,512.83
12299	Derechos Varios	300,000.00	300,000.00	11,050.00	11,050.00
123	CANONES Y REGALIAS	920,392,515.00	928,362,546.00	757,477,460.40	757,477,460.40
12301	Concesiones y Frecuencias Radioeléctricas	882,878,956.00	882,878,956.00	723,163,271.92	723,163,271.92
12304	Canon por Aprovechamiento de Aguas	2,000,000.00	2,000,000.00	925,980.90	925,980.90
12306	Canon Territorial	24,900,000.00	24,900,000.00	9,806,425.06	9,806,425.06
12309	Canon Contributivo de Pesca	10,613,559.00	18,583,590.00	23,581,782.52	23,581,782.52
124	MULTAS	694,373,592.00	707,835,617.00	957,018,548.65	957,018,548.65
12401	Multas Arancelarias de Importación	70,000,000.00	70,000,000.00	95,794,156.73	95,794,156.73
12404	Conmuta y Multas Judiciales	10,400,000.00	10,400,000.00	10,423,244.05	10,423,244.05
12405	Multa por Incumplimiento de Contratos	800,000.00	800,000.00	860,148.88	860,148.88
12409	Multas de Transporte	72,400,000.00	72,400,000.00	40,120,813.27	40,120,813.27
12410	Multas de Trabajo	2,600,000.00	2,600,000.00	10,064,541.85	10,064,541.85
12412	Sanciones e Infracciones de Conatel	2,866,239.00	2,866,239.00	962,800.63	962,800.63
12413	Multas de Policía y Tránsito	228,700,000.00	228,700,000.00	287,933,947.07	287,933,947.07
12416	Multas por Infracciones a la Ley de Migración y Extranjería	75,112,116.00	75,112,116.00	67,690,583.60	67,690,583.60
12417	Sanciones por Ley General de Minería	4,300,000.00	4,300,000.00	2,365,480.31	2,365,480.31
12418	Multas Recargos e Intereses Aplicados Código Tributario	62,000,000.00	62,000,000.00	71,344,175.62	71,344,175.62
12419	Multa Infracciones Ley de Propiedad Intelectual	0.00	0.00	6,992.58	6,992.58
12420	Sanciones por Precios de Transferencia	2,500,000.00	2,500,000.00	2,242,899.70	2,242,899.70
12499	Multas y Penas Varias	162,695,237.00	176,157,262.00	367,208,764.36	367,208,764.36
128	OTROS NO TRIBUTARIOS	562,708,322.00	666,064,727.00	929,171,661.52	929,171,661.52
12801	Ingresos por Subastas	10,000,000.00	11,364,944.00	9,512,743.50	9,512,743.50
12804	Reparos Varios	20,000,000.00	20,000,000.00	14,451,029.28	14,451,029.28
12806	Devoluciones de Ejercicios Fiscales Anteriores por Pagos en Exceso	200,000,000.00	200,000,000.00	516,733,510.56	516,733,510.56
12807	Compensación por Pérdida de Activos Muebles	300,000.00	300,000.00	145,350.14	145,350.14
12809	Subastas Aduaneras	2,978,179.00	5,960,330.00	3,959,765.85	3,959,765.85
12899	Otros no Tributarios	329,430,143.00	428,439,453.00	384,369,262.19	384,369,262.19



REPÚBLICA DE HONDURAS
ADMINISTRACIÓN CENTRAL
ESTADO COMPARATIVO DE LOS IMPORTES PRESUPUESTADOS
Y DEVENGADOS DE INGRESOS
DEL 01 DE ENERO AL 31 DE OCTUBRE DEL 2025



Secretaría de Finanzas

(Valores en Lempiras)

Rubro de Ingreso	Nombre	Aprobado	Vigente	Devengado	Percibido
15	VENTAS DE BIENES Y SERVICIOS DEL GOBIERNO GENERAL	1,121,694,598.00	1,219,678,742.00	957,569,740.33	957,569,740.33
151	VENTA DE BIENES	63,659,369.00	64,483,650.00	16,560,647.43	16,560,647.43
15101	Venta de Impresos	18,282,886.00	18,421,531.00	13,748,712.53	13,748,712.53
15102	Venta de Materiales y Productos Agropecuarios	427,659.00	882,847.00	1,246,176.00	1,246,176.00
15104	Venta de Artículos y Materiales Diversos	44,948,824.00	45,179,272.00	1,563,162.71	1,563,162.71
15199	Venta de Bienes Varios	0.00	0.00	2,596.19	2,596.19
152	VENTA DE SERVICIOS	1,058,035,229.00	1,155,195,092.00	941,009,092.90	941,009,092.90
15203	Otros Servicios en Puertos	600,000.00	662,079.00	551,869.36	551,869.36
15204	Impresiones	151,113,416.00	151,113,416.00	92,243,172.39	92,243,172.39
15205	Servicios de Vigilancia a Empresas del Sector Privado	31,800,000.00	31,800,000.00	46,581,488.26	46,581,488.26
15206	Ingresos de Centros Hospitalarios	145,563,785.00	145,563,785.00	127,633,940.00	127,633,940.00
15207	Ingresos de Centros Educativos	11,130,660.00	16,994,740.00	11,119,468.00	11,119,468.00
15217	Venta de Servicios Varios Cesco	600,000.00	600,000.00	1,235,049.49	1,235,049.49
15218	Transporte de Datos HONDUTEL	187,560,733.00	187,560,733.00	158,856,871.66	158,856,871.66
15299	Venta de Servicios Varios	529,666,635.00	620,900,339.00	502,787,233.74	502,787,233.74
17	RENTAS DE LA PROPIEDAD	71,102,250.00	71,537,805.00	147,888,859.77	147,888,859.77
172	INTERESES POR PRESTAMOS AL SECTOR PUBLICO	3,180,510.00	3,180,510.00	1,811,982.86	1,811,982.86
17205	Intereses por Préstamos a Instituciones Públicas Financieras	3,180,510.00	3,180,510.00	1,811,982.86	1,811,982.86
173	INTERESES POR DEPOSITOS	19,567,435.00	19,567,435.00	111,785,621.09	111,785,621.09
17301	Intereses por Depósitos Internos	19,567,435.00	19,567,435.00	111,785,621.09	111,785,621.09
174	INTERESES POR TITULOS Y VALORES	297,241.00	297,241.00	17,717.11	17,717.11
17403	Comisión por títulos y valores	297,241.00	297,241.00	17,717.11	17,717.11
176	ALQUILERES	48,057,064.00	48,492,619.00	34,273,538.71	34,273,538.71
17601	Alquiler de Tierra y Terrenos	25,000,000.00	25,432,426.00	14,977,899.18	14,977,899.18
17603	Alquiler de Edificios, Locales e Instalaciones	22,115,064.00	22,118,193.00	18,799,519.53	18,799,519.53
17605	Otros Alquileres	942,000.00	942,000.00	496,120.00	496,120.00
18	TRANSFERENCIAS Y DONACIONES CORRIENTES A INSTITUCIONES DEL SECTOR PUBLICO	550,000,000.00	550,000,000.00	517,014,307.44	517,014,307.44
181	TRANSFERENCIAS CORRIENTES DEL GOBIERNO GENERAL	450,000,000.00	450,000,000.00	337,500,000.00	337,500,000.00
18102	Transferencias Corrientes de Instituciones Descentralizadas	450,000,000.00	450,000,000.00	337,500,000.00	337,500,000.00
182	TRANSFERENCIAS Y DONACIONES CORRIENTES DEL SECTOR EXTERNO	0.00	0.00	99,514,307.44	99,514,307.44
18204	Donaciones Corrientes de Organismos Internacionales	0.00	0.00	3,487,528.04	3,487,528.04
18205	Donaciones Corrientes de Gobiernos Extranjeros	0.00	0.00	96,026,779.40	96,026,779.40
184	TRANSFERENCIAS Y DONACIONES CORRIENTES DE EMPRESAS	100,000,000.00	100,000,000.00	80,000,000.00	80,000,000.00
18402	Transferencias Corrientes de Empresas Públicas	100,000,000.00	100,000,000.00	80,000,000.00	80,000,000.00
22	TRANSFERENCIAS Y DONACIONES DE CAPITAL	7,939,573,495.00	9,269,952,342.00	7,425,955,241.35	7,425,955,241.35
221	TRANSFERENCIAS DE CAPITAL DEL GOBIERNO GENERAL	0.00	0.00	35,000,000.00	35,000,000.00
22102	Transferencias de Capital de Instituciones Descentralizadas	0.00	0.00	35,000,000.00	35,000,000.00
222	TRANSFERENCIAS Y DONACIONES DE CAPITAL DEL SECTOR EXTERNO	3,408,456,344.00	3,584,657,588.00	2,168,487,829.80	2,168,487,829.80
22201	Transferencias de Capital de Organismos Internacionales	0.00	0.00	22,546,107.70	22,546,107.70
22204	Donaciones de Capital de Organismos Internacionales	1,238,503,775.00	1,401,459,282.00	394,982,470.12	394,982,470.12
22205	Donaciones de Capital de Gobiernos Extranjeros	0.00	3,425,567.00	0.00	0.00
22207	Donaciones de Capital de Alivio de Deuda- Club de París (Gobiernos Extranjeros)	159,425,553.00	169,245,723.00	50,320,467.56	50,320,467.56
22209	Donaciones de Capital de Alivio de Deuda-MDRI (Organismos Internacionales)	2,010,527,016.00	2,010,527,016.00	1,700,638,784.42	1,700,638,784.42
224	TRANSFERENCIAS Y DONACIONES DE CAPITAL DE EMPRESAS	1,531,117,151.00	1,531,304,130.00	850,000,000.00	850,000,000.00
22401	Transferencias de Capital de Empresas Públicas	1,531,117,151.00	1,531,117,151.00	850,000,000.00	850,000,000.00
22403	Donaciones de Capital de Empresas Privadas	0.00	186,979.00	0.00	0.00
225	TRANSFERENCIAS Y DONACIONES DE CAPITAL DE INSTITUCIONES PUBLICAS FINANCIERAS	3,000,000,000.00	4,153,990,624.00	4,372,467,411.55	4,372,467,411.55
22501	Transferencias de Capital de Instituciones Públicas Financieras	3,000,000,000.00	4,153,990,624.00	4,372,467,411.55	4,372,467,411.55
23	ACTIVOS FINANCIEROS	20,918,534.00	6,472,519,852.00	6,763,392,708.29	6,763,392,708.29
231	VENTA DE TITULOS Y VALORES	0.00	6,449,101,318.00	6,449,101,317.00	6,449,101,317.00
23128	Venta de títulos y valores de largo plazo al sector externo	0.00	6,449,101,318.00	6,449,101,317.00	6,449,101,317.00
234	RECUPERACION DE PRESTAMOS DE LARGO PLAZO	20,918,534.00	20,918,534.00	10,791,391.29	10,791,391.29
23401	Recuperación de Préstamos de Largo Plazo al Sector Privado	724,819.00	724,819.00	724,819.84	724,819.84
23405	Recuperación de Préstamos de Largo Plazo a Instituciones Públicas Financieras	20,193,715.00	20,193,715.00	10,066,571.45	10,066,571.45
235	FIDEICOMISOS	0.00	2,500,000.00	303,500,000.00	303,500,000.00
23502	Fondos de fideicomisos de años anteriores	0.00	2,500,000.00	303,500,000.00	303,500,000.00
31	TÍTULOS DE DEUDA	27,599,607,796.00	26,866,532,228.00	11,338,836,922.27	11,338,836,922.27



Secretaría de Finanzas

REPÚBLICA DE HONDURAS
ADMINISTRACIÓN CENTRAL
ESTADO COMPARATIVO DE LOS IMPORTES PRESUPUESTADOS
Y DEVENGADOS DE INGRESOS
DEL 01 DE ENERO AL 31 DE OCTUBRE DEL 2025



(Valores en Lempiras)

Rubro de Ingreso	Nombre	Aprobado	Vigente	Devengado	Percibido
312	COLOCACION DE TITULOS Y VALORES A LARGO PLAZO	27,599,607,796.00	26,866,532,228.00	11,338,836,922.27	11,338,836,922.27
31201	Colocación de Títulos y Valores de la Deuda Interna a Largo Plazo	27,599,607,796.00	26,866,532,228.00	11,338,836,922.27	11,338,836,922.27
32	PRÉSTAMOS	51,475,217,049.00	44,605,200,675.00	21,241,835,431.05	21,241,835,431.05
322	OBTENCION DE PRESTAMOS A LARGO PLAZO	25,572,936,073.00	25,073,552,324.00	13,399,561,084.36	13,399,561,084.36
32206	Obtención de Préstamos de Instituciones Públicas Financieras a Largo Plazo	5,818,490,736.00	9,241,360,918.00	9,245,907,372.93	9,245,907,372.93
32208	Obtención de Préstamos del Sector Externo a Largo Plazo	19,754,445,337.00	15,832,191,406.00	4,153,653,711.43	4,153,653,711.43
323	OBTENCIÓN DE PRESTAMOS SECTORIALES A LARGO PLAZO	25,902,280,976.00	19,531,648,351.00	7,842,274,346.69	7,842,274,346.69
32308	Obtención de Préstamos Sectoriales del Sector Externo a Largo Plazo	25,902,280,976.00	19,531,648,351.00	7,842,274,346.69	7,842,274,346.69
TOTAL GENERAL :		266,667,574,227.00	267,359,674,586.00	195,927,398,223.22	195,927,398,223.22

TEGUCIGALPA M.D.C., 03 DE NOVIEMBRE DEL 2025

FIRMA:

NOMBRE:

CONTADOR GENERAL DE LA REPÚBLICA



Secretaría de Finanzas

REPÚBLICA DE HONDURAS
ADMINISTRACIÓN CENTRAL
ESTADO COMPARATIVO DE LOS IMPORTES PRESUPUESTADOS
Y DEVENGADOS DE GASTOS
DEL 01 DE ENERO AL 31 DE OCTUBRE DEL 2025



(Valores en Lempiras)

Objeto de Gasto	Descripción	Aprobado	Vigente	Devengado	Pagado
100	SERVICIOS PERSONALES	80,011,725,052.00	85,873,274,928.00	66,738,195,395.23	59,645,166,635.70
110	PERSONAL PERMANENTE	75,735,054,862.00	79,558,950,442.00	62,547,045,853.36	55,677,551,142.69
11100	Sueldos Básicos	31,278,039,701.00	32,437,654,834.00	26,541,863,500.69	26,509,171,334.00
11210	Sueldos Básico Docentes	11,337,861,843.00	12,465,098,813.00	11,336,985,864.71	11,329,300,256.23
11220	Sueldos Básicos Docentes Administrativos	1,143,262,044.00	1,257,931,988.00	1,015,723,556.89	1,015,711,056.89
11400	Adicionales	8,737,734,559.00	9,360,157,068.00	8,436,958,806.98	8,425,852,535.24
11510	Decimotercer Mes	2,608,026,091.00	2,720,305,505.00	12,983,318.56	11,355,431.37
11520	Decimocuarto Mes	2,603,864,648.00	2,755,193,579.00	2,463,957,580.70	2,463,230,744.34
11530	Decimotercer Mes Docentes	1,761,623,069.00	1,797,783,504.00	57,441.15	57,441.15
11550	Decimocuarto Mes Docentes	1,762,102,026.00	2,166,281,956.00	1,925,911,012.47	1,925,523,262.90
11600	Complementos	3,727,034,371.00	3,456,538,448.00	1,749,763,543.54	1,734,924,259.36
11710	Contribuciones al Instituto Nacional de Jubilaciones y Pensiones de los Empleados y Funcionarios del Poder Ejecutivo	2,980,786,038.00	3,128,755,045.00	2,260,411,491.91	1,061,832,923.13
11720	Contribuciones al Instituto Nacional de Previsión del Magisterio	4,270,583,837.00	4,429,170,305.00	3,725,801,585.13	60,681.42
11731	Contribuciones al Instituto de Previsión Militar - Cuota Patronal	1,173,136,365.00	1,184,529,435.00	1,075,700,956.96	297,599,877.83
11732	Contribuciones al Instituto de Previsión Militar - Régimen de Riesgos Especiales	773,019,273.00	780,776,678.00	700,262,460.40	190,566,068.34
11733	Contribuciones al Instituto de Previsión Militar - Reserva Laboral	826,868,428.00	835,501,740.00	723,714,256.93	168,437,181.21
11734	Contribuciones al Hospital Militar	40,473,800.00	40,473,800.00	18,426,127.92	18,426,127.92
11750	Contribuciones para Seguro Social	708,022,492.00	740,177,472.00	557,435,409.65	524,413,022.59
11760	Contribuciones al Instituto Nacional de Formación Profesional	2,616,277.00	2,620,272.00	1,088,938.77	1,088,938.77
120	PERSONAL NO PERMANENTE	3,609,070,333.00	5,132,131,103.00	3,317,442,335.50	3,225,829,859.97
12100	Sueldos Básicos	2,525,712,942.00	3,475,798,688.00	2,359,603,194.82	2,352,092,558.73
12200	Jornales	19,242,080.00	125,966,463.00	116,428,725.81	116,428,725.81
12300	Adicionales	283,552,451.00	25,703,061.00	1,750,100.00	1,750,100.00
12410	Decimotercer Mes	254,018,049.00	398,253,316.00	13,917,541.64	13,544,738.89
12420	Decimocuarto Mes	248,872,170.00	385,901,573.00	218,306,731.63	218,269,930.25
12520	Contribuciones al Instituto Nacional de Previsión del Magisterio	147,700,478.00	104,319,505.00	81,552,224.16	28,288.00
12550	Contribuciones para Seguro Social	107,615,360.00	184,654,171.00	105,066,046.16	103,224,071.14
12560	Contribuciones al Instituto Nacional de Formación Profesional	91,866.00	91,866.00	58,357.53	58,357.53
12910	Contratos Especiales	22,264,937.00	431,442,460.00	420,759,413.75	420,433,089.62
130	Asignaciones Familiares	85,900.00	85,900.00	85,900.00	85,900.00
13000	Asignaciones Familiares	85,900.00	85,900.00	85,900.00	85,900.00
140	RETRIBUCIONES EXTRAORDINARIAS	72,853,223.00	289,367,403.00	236,938,315.43	168,067,763.95
14100	Horas Extraordinarias	48,775,424.00	263,949,604.00	218,657,693.13	149,982,141.65
14200	Gastos de Representación en el Exterior	3,645,000.00	3,645,000.00	3,235,622.30	3,235,622.30
14300	Gastos de Representación en el País	20,432,799.00	21,772,799.00	15,045,000.00	14,850,000.00
150	ASISTENCIA SOCIAL AL PERSONAL	9,371,358.00	7,495,917.00	6,077,072.15	6,062,072.15
15100	Seguro de Riesgo de Trabajo	4,000,000.00	3,313,000.00	3,036,137.25	3,036,137.25
15900	Otras Asistencia Social al Personal	5,371,358.00	4,182,917.00	3,040,934.90	3,025,934.90
160	Beneficios y Compensaciones	585,289,376.00	885,244,163.00	630,605,918.79	567,569,896.94
16200	Compensaciones	585,289,376.00	885,244,163.00	630,605,918.79	567,569,896.94
200	SERVICIOS NO PERSONALES	12,383,644,177.00	15,025,246,780.00	10,268,926,365.02	9,631,901,249.56
210	SERVICIOS BASICOS	1,181,694,880.00	1,222,862,656.00	901,531,070.07	833,765,903.46
21110	Suministro De Energía Eléctrica	999,353,755.00	1,019,966,617.00	746,967,595.53	691,275,208.78
21120	Energía Eléctrica Para Reventa	24,000.00	0.00	0.00	0.00
21200	Agua	146,537,316.00	155,684,052.00	130,330,494.61	120,126,421.26
21300	Gas	284,675.00	284,675.00	94,710.00	94,710.00
21410	Correo Postal	6,539,554.00	9,301,064.00	5,627,555.57	5,044,998.12
21420	Telefonía Fija	22,351,160.00	25,309,079.00	10,100,753.66	9,085,931.62
21430	Telefonía Celular	6,494,020.00	12,222,169.00	8,336,360.70	8,065,033.68
21440	Télex y Telefax	110,400.00	95,000.00	73,600.00	73,600.00
220	ALQUILERES Y DERECHOS SOBRE BIENES INTANGIBLES	1,929,778,758.00	2,246,948,984.00	1,886,845,650.13	1,841,302,292.17
22100	Alquiler de Edificios, Viviendas y Locales	441,389,803.00	592,329,271.00	447,552,003.83	419,683,542.32
22210	Alquiler de Equipos y Maquinarias de Producción	590,000.00	1,333,111.00	898,154.84	898,154.84
22220	Alquiler de Equipos de Transporte, Tracción y Elevación	1,432,778,267.00	1,536,713,100.00	1,355,498,519.75	1,338,747,978.29
22230	Alquiler de Equipos Sanitarios y de Laboratorio	107,000.00	11,823,210.00	11,823,210.00	11,823,210.00
22240	Alquiler de Equipo Educacional	1,000,000.00	50,000.00	0.00	0.00
22250	Alquiler de Equipo para Computación	7,007,118.00	8,954,858.00	5,697,298.97	5,697,298.97
22260	Alquiler de Equipo de Oficina y Muebles	13,561,150.00	18,632,441.00	11,269,127.07	10,667,221.43
22270	Alquiler de Equipos de Comunicación	1,447,685.00	33,966,086.00	32,513,888.47	32,499,710.97



Secretaría de Finanzas

REPÚBLICA DE HONDURAS
ADMINISTRACIÓN CENTRAL
ESTADO COMPARATIVO DE LOS IMPORTES PRESUPUESTADOS
Y DEVENGADOS DE GASTOS
DEL 01 DE ENERO AL 31 DE OCTUBRE DEL 2025



(Valores en Lempiras)

Objeto de Gasto	Descripción	Aprobado	Vigente	Devengado	Pagado
22300	Alquiler de Tierras y Terrenos	4,243,290.00	4,192,290.00	2,955,663.82	2,765,913.82
22400	Derechos sobre Bienes Intangibles	25,283,250.00	35,315,327.00	16,460,082.23	16,412,085.42
22900	Otros Alquileres	2,371,195.00	3,639,290.00	2,177,701.15	2,107,176.11
230	MANTENIMIENTO, REPARACIONES Y LIMPIEZA	1,722,089,551.00	1,366,803,660.00	570,443,104.96	512,976,231.92
23100	Mantenimiento y Reparación de Edificios y Locales	855,270,429.00	380,146,834.00	76,167,935.65	64,556,717.04
23200	Mantenimiento y Reparación de Equipos y Medios de Transporte	160,510,553.00	249,496,489.00	165,767,660.54	154,604,863.94
23310	Mantenimiento y Reparación de Equipos y Maquinarias de Producción	12,034,885.00	18,484,446.00	3,051,231.90	2,943,680.43
23320	Mantenimiento y Reparación de Equipos de Tracción y Elevación	5,426,471.00	4,036,649.00	2,713,673.32	2,652,006.66
23330	Mantenimiento y Reparación de Equipos Sanitarios y de Laboratorio	53,948,452.00	27,334,288.00	17,730,786.57	9,087,238.99
23340	Mantenimiento y Reparación de Equipo Educacional	20,000.00	247,700.00	227,700.00	227,700.00
23350	Mantenimiento y Reparación de Equipo para Computación	21,702,585.00	37,628,106.00	4,363,755.55	4,178,180.76
23360	Mantenimiento y Reparación de Equipo de Oficina y Muebles	14,595,192.00	21,674,590.00	8,932,812.37	7,776,333.67
23370	Mantenimiento y Reparación de Equipos de Comunicación	2,285,415.00	19,295,309.00	15,272,218.88	12,841,010.12
23390	Mantenimiento y Reparación de Otros Equipos	15,462,093.00	23,809,308.00	13,780,820.69	13,180,742.73
23400	Mantenimiento y Reparación de Obras Civiles e Instalaciones Varias	18,224,258.00	105,426,155.00	95,730,226.67	85,339,317.25
23500	Limpieza, Aseo y Fumigación	298,124,878.00	232,251,933.00	129,577,498.29	119,481,595.51
23600	Mantenimiento de Sistemas Informáticos	264,484,340.00	246,971,853.00	37,126,784.53	36,106,844.82
240	SERVICIOS PROFESIONALES	4,443,898,627.00	5,011,402,814.00	2,924,131,144.31	2,698,603,657.62
24110	Sangres y Componentes	127,421,626.00	128,567,779.00	79,152,041.00	69,578,791.00
24120	Servicios de Hemodialisis	724,809,626.00	624,032,110.00	500,618,554.00	500,618,554.00
24130	Servicios Médicos	816,446,463.00	974,593,417.00	761,876,343.85	709,094,794.95
24140	Servicios sociales	12,236,018.00	66,043,975.00	45,320,483.18	45,293,903.18
24200	Estudios, Investigaciones y Análisis de Factibilidad	900,830,717.00	935,534,561.00	391,144,452.92	381,988,543.52
24300	Servicios Jurídicos	32,774,318.00	69,692,899.00	51,241,346.37	50,738,390.07
24400	Servicios de Contabilidad y Auditoría	60,997,283.00	201,215,185.00	92,159,548.43	70,119,705.90
24500	Servicios de Capacitación	193,125,005.00	343,045,616.00	150,798,090.15	144,847,165.52
24600	Servicios de Informática y Sistemas Computarizados	429,786,586.00	548,157,345.00	313,117,084.65	193,118,678.52
24710	Servicios De Consultoría De Gestión Administrativa Y Financiera	943,644,468.00	841,704,097.00	423,140,604.71	418,040,961.00
24720	Servicios de Consultoría de Monitoreo y Evaluación	201,826,517.00	278,815,830.00	115,562,595.05	115,164,169.96
250	SERVICIOS COMERCIALES Y FINANCIEROS	1,715,475,223.00	3,224,881,569.00	2,630,931,327.74	2,504,158,902.51
25100	Servicio de Transporte	74,094,244.00	324,562,167.00	286,191,380.61	235,680,961.00
25200	Servicio de Almacenamiento	985,000.00	30,794,633.00	29,600,995.41	29,600,995.41
25300	Servicio de Imprenta, Publicaciones y Reproducciones	198,145,201.00	479,816,718.00	406,615,409.40	401,067,634.95
25400	Primas y Gastos de Seguro	394,433,307.00	396,869,175.00	245,478,807.63	203,252,894.62
25500	Comisiones y Gastos Bancarios	204,005,225.00	284,621,180.00	221,672,333.40	220,909,554.76
25600	Publicidad y Propaganda	495,706,883.00	898,107,050.00	782,819,123.16	779,600,114.58
25700	Servicio de Internet	300,779,277.00	545,873,902.00	431,524,357.95	407,125,350.25
25900	Otros Servicios Comerciales y Financieros	47,326,086.00	264,236,744.00	227,028,920.18	226,921,396.94
260	PASAJES Y VIATICOS	704,124,584.00	896,867,440.00	611,640,580.08	554,803,118.39
26110	Pasajes Nacionales	29,087,358.00	32,808,304.00	15,458,461.37	13,604,620.10
26120	Pasajes al Exterior	111,395,724.00	141,765,352.00	91,657,462.07	87,285,038.03
26210	Viáticos Nacionales	406,714,450.00	561,441,071.00	396,060,521.60	351,233,092.63
26220	Viáticos al Exterior	156,927,052.00	160,852,713.00	108,464,135.04	102,680,367.63
270	IMPUESTOS, DERECHOS, TASAS Y GASTOS JUDICIALES	299,820,002.00	438,597,032.00	354,392,978.96	315,568,152.46
27111	Impuesto sobre la Renta de Personas Jurídicas	473,676.00	433,676.00	13,000.00	13,000.00
27114	Impuesto Sobre Venta- 15%	2,244,233.00	2,841,012.00	2,361,820.95	2,334,548.22
27116	Impuestos a Servicios de Vías Públicas	200,000.00	230,000.00	30,000.00	30,000.00
27122	Impuesto sobre Bienes Inmuebles	1,466,630.00	2,055,827.00	1,285,496.99	1,285,496.99
27129	Impuestos Municipales Varios	280,000.00	342,238.00	217,237.08	217,237.08
27210	Tasas	42,306,564.00	45,949,973.00	23,515,346.79	23,153,062.21
27220	Derechos	29,841,769.00	3,326,848.00	1,301,496.76	1,301,496.76
27300	Multas y Recargos	1,019,185.00	2,736,820.00	1,506,262.49	1,506,262.49
27400	Cánones y Regalías	0.00	1,200.00	600.00	600.00
27500	Gastos Judiciales	221,987,945.00	380,679,438.00	324,161,717.90	285,726,448.71
290	OTROS SERVICIOS NO PERSONALES	386,762,552.00	616,882,625.00	389,010,508.77	370,722,991.03
29100	Ceremonial y Protocolo	284,887,512.00	369,777,904.00	172,959,542.00	160,713,119.61
29200	Servicios de Vigilancia	79,275,328.00	203,204,493.00	178,390,791.51	173,810,701.16
29300	Actuaciones Deportivas	1,634,400.00	1,178,451.00	483,298.76	483,298.76
29400	Actuaciones Artísticas	20,965,312.00	42,721,777.00	37,176,876.50	35,715,871.50
300	MATERIALES Y SUMINISTROS	10,408,360,844.00	9,988,532,921.00	7,917,498,383.27	6,636,631,007.85



Secretaría de Finanzas

REPÚBLICA DE HONDURAS
ADMINISTRACIÓN CENTRAL
ESTADO COMPARATIVO DE LOS IMPORTES PRESUPUESTADOS
Y DEVENGADOS DE GASTOS
DEL 01 DE ENERO AL 31 DE OCTUBRE DEL 2025



(Valores en Lempiras)

Objeto de Gasto	Descripción	Aprobado	Vigente	Devengado	Pagado
310	ALIMENTOS, PRODUCTOS AGROPECUARIOS Y FORESTALES	3,650,288,886.00	3,882,997,430.00	3,465,720,558.70	2,962,493,075.44
31110	Productos Alimenticios Y Bebidas	3,628,872,804.00	3,859,583,383.00	3,451,566,955.98	2,949,295,316.62
31200	Alimentos para Animales	14,835,525.00	15,664,032.00	10,493,851.74	10,493,851.74
31300	Productos Pecuarios	561,354.00	300,000.00	300,000.00	0.00
31410	Productos Agrícolas	1,608,900.00	1,396,845.00	157,671.50	157,671.50
31420	Productos Forestales	1,300,000.00	1,634,037.00	422,479.10	422,479.10
31500	Madera, Corcho y sus Manufacturas	3,110,303.00	4,419,133.00	2,779,600.38	2,123,756.48
320	TEXTILES Y VESTUARIO	198,093,577.00	304,422,594.00	186,950,088.63	137,173,381.79
32100	Hilados y Telas	29,783,381.00	47,611,659.00	14,058,362.94	8,429,308.25
32200	Confecciones Textiles	30,653,444.00	71,486,206.00	56,000,378.63	42,202,131.17
32310	Prendas de Vestir	119,178,102.00	160,569,041.00	99,696,455.44	72,015,878.39
32320	Materiales y Accesorios para Costura	1,012,476.00	591,552.00	126,086.00	0.00
32400	Calzados	17,466,174.00	24,164,136.00	17,068,805.62	14,526,063.98
330	PRODUCTOS DE PAPEL, CARTÓN E IMPRESOS	277,057,265.00	330,455,389.00	208,126,671.11	170,151,772.60
33100	Productos De Papel Y Cartón	181,584,801.00	220,964,292.00	156,078,551.63	127,096,809.14
33300	Productos de Artes Gráficas	85,682,817.00	92,778,162.00	39,173,991.07	30,216,685.05
33500	Libros, Revistas y Periódicos	4,960,925.00	2,763,596.00	982,155.72	982,155.72
33600	Textos de Enseñanza	3,997,500.00	13,646,482.00	11,866,008.69	11,831,008.69
33700	Especies Timbradas y Valores	831,222.00	302,857.00	25,964.00	25,114.00
340	CUEROS, PIELS Y SUS PRODUCTOS	81,973,146.00	67,832,692.00	44,316,180.77	41,990,944.22
34100	Cueros y Pielés	581,000.00	883,716.00	14,261.38	14,261.38
34300	Artículos de Caucho	1,152,397.00	696,638.00	67,475.19	67,475.19
34400	Llantas y Cámaras de Aire	80,239,749.00	66,252,338.00	44,234,444.20	41,909,207.65
350	PRODUCTOS QUÍMICOS, FARMACEUTICOS, COMBUSTIBLES Y LUBRICANTES	4,723,247,260.00	3,798,908,627.00	3,001,420,585.21	2,593,799,113.09
35100	Productos Químicos	94,538,862.00	72,887,628.00	26,336,477.19	16,731,037.83
35210	Productos Farmacéuticos y Medicinales Varios	2,360,577,988.00	1,604,745,618.00	1,414,728,099.27	1,329,391,664.14
35220	Vacunas	373,441,119.00	0.00	0.00	0.00
35230	Antirretrovirales	78,205,278.00	48,697,176.00	47,785,873.80	0.00
35240	Anticonceptivos	41,290,582.00	0.00	0.00	0.00
35251	Reactivos	398,505,546.00	326,673,363.00	256,718,589.73	149,412,418.59
35252	Reactivos VIH/SIDA	81,957,123.00	81,299,261.00	39,266,631.74	38,980,971.74
35260	Oxígeno Médico	95,572,855.00	79,465,859.00	31,887,468.33	18,087,177.81
35270	Vendaje para Fracturas y Otros	37,017,110.00	31,801,704.00	27,793,343.42	15,581,474.89
35300	Abonos y Fertilizantes	3,036,000.00	1,788,145.00	1,460,625.00	1,460,625.00
35400	Insecticidas, Fumigantes y Otros	71,748,884.00	187,139,462.00	131,179,470.05	131,112,888.82
35500	Tintas, Pinturas y Colorantes	20,635,382.00	44,350,274.00	33,229,847.03	28,614,614.28
35610	Gasolina	81,229,009.00	124,896,669.00	89,080,051.16	68,931,508.83
35620	Diesel	659,684,665.00	872,229,796.00	673,239,066.28	592,151,888.68
35630	Kerosén	2,112,071.00	1,112,071.00	712,057.62	600,000.00
35640	Gas LPG	16,010,549.00	16,350,201.00	11,365,990.58	10,703,099.82
35650	Aceites y Grasas Lubricantes	29,997,601.00	32,848,788.00	19,018,915.73	17,005,904.61
35700	Específicos Veterinarios y Productos Varios para Animales	17,240,483.00	2,360,370.00	2,252,660.75	2,000,660.75
35800	Productos de Material Plástico	192,624,269.00	222,583,644.00	170,969,377.49	152,465,779.71
35910	Productos Explosivos y de Pirotecnia	316,000.00	420,000.00	0.00	0.00
35920	Productos Fotoquímicos	41,667,144.00	38,667,908.00	20,224,750.81	17,136,109.50
35930	Productos Químicos de Uso Personal	25,838,740.00	8,590,690.00	4,171,289.23	3,431,288.09
360	PRODUCTOS METÁLICOS	77,528,729.00	69,012,392.00	33,602,775.75	27,213,591.00
36100	Productos Ferrosos	45,123,845.00	26,511,275.00	9,238,545.15	6,977,472.30
36400	Herramientas Menores	13,920,386.00	15,971,983.00	7,304,446.89	5,727,580.37
36930	Elementos de Ferretería	18,484,498.00	26,529,134.00	17,059,783.71	14,508,538.33
370	PRODUCTOS MINERALES NO METÁLICOS	40,594,259.00	45,967,500.00	12,784,331.73	6,582,868.35
37100	Productos De Cemento, Asbesto, Yeso Y Otros	19,131,519.00	33,623,264.00	6,341,858.59	3,367,018.88
37200	Productos de Vidrio	6,104,111.00	3,648,302.00	1,777,138.44	551,539.69
37300	Productos Con Propiedades Aislantes	494,700.00	224,103.00	148,237.43	139,837.44
37400	Productos Abrasivos	490,925.00	439,615.00	94,729.79	94,693.79
37500	Minerales Metalíferos	5,867,484.00	4,061,688.00	2,140,229.54	1,181,636.98
37800	Piedra, Arcilla Y Arena	7,980,520.00	3,970,528.00	2,282,137.94	1,248,141.57
37900	Otros Productos Minerales No Metálicos	525,000.00	0.00	0.00	0.00
380	MATERIAL DE DEFENSA Y SEGURIDAD	13,143,302.00	31,974,046.00	28,740,080.58	17,683,103.92
38100	Material De Defensa Y Seguridad	13,143,302.00	31,974,046.00	28,740,080.58	17,683,103.92
390	OTROS MATERIALES Y SUMINISTROS	1,346,434,420.00	1,456,962,251.00	935,837,110.79	679,543,157.44
39100	Elementos de Limpieza y Aseo Personal	95,045,249.00	104,018,922.00	71,654,619.38	60,645,596.59
39200	Útiles de Escritorio, Oficina y Enseñanza	127,281,153.00	153,789,618.00	96,332,602.33	81,877,303.48



Secretaría de Finanzas

REPÚBLICA DE HONDURAS
ADMINISTRACIÓN CENTRAL
ESTADO COMPARATIVO DE LOS IMPORTES PRESUPUESTADOS
Y DEVENGADOS DE GASTOS
DEL 01 DE ENERO AL 31 DE OCTUBRE DEL 2025



(Valores en Lempiras)

Objeto de Gasto	Descripción	Aprobado	Vigente	Devengado	Pagado
39300	Útiles y Materiales Eléctricos	25,714,955.00	43,174,701.00	29,214,719.27	22,803,701.44
39400	Utensilios de Cocina y Comedor	17,172,041.00	14,811,281.00	9,304,715.41	7,894,253.71
39510	Instrumental Médico Quirúrgico Menor	32,625,552.00	25,401,317.00	14,917,401.07	10,318,066.89
39520	Instrumental y Material para Laboratorio	61,642,798.00	64,707,890.00	47,740,176.69	32,047,677.48
39530	Material Médico Quirúrgico Menor	262,587,752.00	167,499,421.00	128,143,768.53	72,620,311.83
39540	Otro Instrumental, Accesorios y Material Médico	261,816,061.00	335,710,744.00	279,479,242.46	185,107,330.82
39550	Instrumental Médico Odontológico	7,714,865.00	4,846,548.00	4,481,196.96	3,544,411.87
39560	Materiales y Suministros Odontológicos	18,827,655.00	12,611,599.00	11,612,313.49	6,785,995.59
39570	Materiales, Accesorios y Suministros para Rehabilitación	3,000,000.00	9,742,724.00	9,664,766.00	6,062,026.00
39600	Repuestos y Accesorios	427,690,301.00	510,909,093.00	228,963,192.49	186,424,099.81
39800	Útiles Deportivos, Recreativos y de Rescate	5,316,038.00	9,738,393.00	4,328,396.71	3,412,381.93
400	BIENES CAPITALIZABLES	27,220,642,490.00	26,403,540,438.00	14,470,719,966.25	13,761,575,214.09
410	BIENES PREEXISTENTES	436,826,596.00	492,592,541.00	93,265,711.00	91,873,551.23
41110	Para Construcción de Bienes en Dominio Privado	293,000,000.00	5,680,070.00	997,709.77	0.00
41120	Para Construcción de Bienes en Dominio Público	100,826,596.00	393,742,304.00	82,485,354.00	82,485,354.00
41210	Edificios y Locales	43,000,000.00	91,067,167.00	8,730,402.23	8,335,952.23
41240	Instalaciones Varias	0.00	2,103,000.00	1,052,245.00	1,052,245.00
420	MAQUINARIA Y EQUIPO	5,193,693,994.00	3,837,211,665.00	1,396,475,565.83	1,130,535,409.15
42110	Muebles Varios de Oficina	152,522,056.00	201,623,658.00	50,109,805.80	40,089,486.35
42120	Equipos Varios de Oficina	1,830,944,294.00	572,927,187.00	70,139,218.16	63,248,770.59
42130	Muebles para Alojamiento Colectivo	10,047,223.00	16,433,259.00	5,156,070.75	4,562,426.95
42140	Electrodomésticos	15,502,440.00	25,611,373.00	10,264,800.53	7,457,899.89
42210	Máquinas y Equipo de Construcción	40,000.00	335,994,965.00	266,031,911.73	237,265,969.60
42220	Maquinaria y Equipo de Producción Agropecuaria y Forestal	1,107,461,459.00	220,037,507.00	25,984,687.50	25,984,687.50
42230	Maquinaria de Industria Manufacturera	12,163,312.00	34,624,124.00	111,780.00	111,780.00
42240	Maquinaria y Equipo de Producción de Bienes	46,000,000.00	33,349,966.00	29,546,657.19	29,401,692.13
42250	Maquinaria y Equipo de Imprenta	1,500,000.00	268,560.00	48,800.00	48,800.00
42260	Maquinaria y Equipo para Producción Electrónica, Carpintería y Mecánica	3,100,000.00	7,150,300.00	4,274,316.00	2,107,886.00
42270	Maquinaria y Equipo de Producción de Servicio (Agua, Luz, Teléfono etc)	31,396,894.00	28,781,401.00	620,548.01	480,827.61
42310	Equipo de Transporte Terrestre para Personas	136,380,974.00	402,033,776.00	126,795,521.49	110,488,879.85
42330	Embarcaciones Marítimas	850,000.00	5,657,416.00	1,072,930.82	241,500.00
42340	Equipo de Elevación y Tracción	53,722,643.00	120,652,667.00	106,869,709.88	98,352,873.43
42350	Equipo de Transporte Auxiliar	237,000.00	450,826.00	113,366.86	113,366.86
42410	Equipo Médico, Sanitario, Hospitalario e Instrumental	193,273,272.00	553,906,809.00	128,275,390.29	82,531,591.75
42420	Equipo de Laboratorio Médico	596,497,301.00	32,762,295.00	11,770,211.31	4,845,392.59
42430	Equipo de Laboratorio no Médico	123,404,455.00	20,808,062.00	875,389.49	817,161.41
42510	Equipo de Comunicación	156,143,636.00	157,064,871.00	73,055,717.66	61,987,953.78
42520	Equipo de Señalamiento	14,384,000.00	20,419,446.00	8,716,202.74	8,646,602.74
42600	Equipos para Computación	548,006,864.00	775,280,744.00	310,878,049.85	196,856,321.80
42710	Muebles y Equipos Educativos	7,974,696.00	150,807,824.00	134,531,616.44	134,367,931.44
42720	Equipos Recreativos y Deportivos	3,792,081.00	20,913,428.00	1,796,251.05	1,762,786.05
42800	Herramientas Mayores	6,871,286.00	21,848,066.00	7,533,672.27	6,802,317.91
42900	Equipos para Electrificación (Medidores, Transformadores y Postes)	141,478,108.00	77,803,135.00	21,902,940.01	11,960,502.92
430	LIBROS, REVISTAS Y OTROS ELEMENTOS COLECCIONABLES	370,400.00	615,750.00	123,750.00	123,750.00
43100	Libros y Revistas	150,000.00	150,000.00	50,000.00	50,000.00
43200	Discos y Otras Unidades de Sonido	0.00	392,000.00	0.00	0.00
43400	Obras de Arte Plástica	220,400.00	73,750.00	73,750.00	73,750.00
450	ACTIVOS INTANGIBLES	600,628,648.00	701,309,229.00	231,788,359.27	194,731,726.67
45100	Aplicaciones Informáticas	600,628,648.00	701,309,229.00	231,788,359.27	194,731,726.67
460	EQUIPO MILITAR Y DE SEGURIDAD	191,847,460.00	746,481,430.00	620,475,397.53	363,029,235.00
46100	Equipo Militar	161,899,676.00	660,250,410.00	541,488,833.85	290,237,671.32
46200	Equipo de Seguridad (Policía)	29,947,784.00	86,231,020.00	78,986,563.68	72,791,563.68
470	CONSTRUCCIONES	20,797,275,392.00	20,625,329,823.00	12,128,591,182.62	11,981,281,542.04
47110	Construcciones y Mejoras de Bienes en Dominio Privado	5,505,917,861.00	4,962,612,668.00	1,971,610,582.04	1,911,027,596.88
47120	Supervisión de Construcciones y Mejoras de Bienes en Dominio Privado	198,675,792.00	251,086,459.00	141,213,168.67	139,182,010.37
47210	Construcciones y Mejoras de Bienes en Dominio Público	14,410,436,707.00	14,556,369,245.00	9,502,942,700.74	9,422,545,406.65
47220	Supervisión de Construcciones y Mejoras de Bienes en Dominio Público	557,323,957.00	754,541,818.00	491,601,038.65	487,302,835.62
47310	Conservación Y Mejoras De Bienes Culturales	124,921,075.00	90,219,633.00	19,158,057.38	19,158,057.38
47320	Supervisión De Conservación Y Mejoras De Bienes Culturales	0.00	10,500,000.00	2,065,635.14	2,065,635.14
500	TRANSFERENCIAS Y DONACIONES	47,605,807,699.00	47,685,925,016.00	34,533,358,628.09	29,601,829,736.73



Secretaría de Finanzas

REPÚBLICA DE HONDURAS
ADMINISTRACIÓN CENTRAL
ESTADO COMPARATIVO DE LOS IMPORTES PRESUPUESTADOS
Y DEVENGADOS DE GASTOS
DEL 01 DE ENERO AL 31 DE OCTUBRE DEL 2025



(Valores en Lempiras)

Objeto de Gasto	Descripción	Aprobado	Vigente	Devengado	Pagado
510	TRANSFERENCIAS Y DONACIONES CORRIENTES AL SECTOR PRIVADO	10,429,091,977.00	12,348,219,637.00	8,382,660,838.91	7,870,280,142.93
51120	Pensiones	455,571,670.00	454,071,323.00	359,225,973.67	358,736,332.87
51211	Becas Nacionales	1,070,374,615.00	920,603,762.00	805,754,270.25	671,103,888.89
51212	Becas En El Exterior	125,039,843.00	119,766,501.00	111,491,696.09	98,492,587.96
51220	Ayuda Social a Personas	3,628,937,149.00	4,740,387,631.00	2,202,815,489.61	2,172,322,854.22
51230	Otras Asistencias Sociales	2,561,548,617.00	2,566,155,047.00	2,463,655,046.86	2,457,188,617.00
51240	Beneficios Especiales	440,911,670.00	441,729,277.00	360,220,545.98	355,759,327.47
51310	Transferencias Corrientes A Instituciones Sin Fines De Lucro	1,087,780,996.00	1,360,392,084.00	929,689,018.96	707,165,253.54
51410	Subsidios a Empresas Privadas no Financieras	1,058,927,417.00	1,745,114,012.00	1,149,808,797.49	1,049,511,280.98
520	TRANSFERENCIAS Y DONACIONES CORRIENTES A INSTITUCIONES DEL SECTOR PUBLICO	17,331,232,559.00	17,042,551,384.00	13,290,522,010.02	11,208,878,989.75
52110	Transferencias Corrientes a Instituciones de la Administración Central	350,000,000.00	0.00	0.00	0.00
52120	Transferencias Corrientes a Instituciones Descentralizadas	1,297,003,330.00	1,349,194,050.00	1,108,803,763.19	1,017,724,790.97
52130	Transferencias Corrientes a Instituciones de la Seguridad Social	716,873,098.00	716,873,098.00	554,273,332.74	361,393,304.11
52140	Transferencias Corrientes a Universidades	7,111,930,541.00	7,111,930,541.00	5,824,226,397.86	4,374,861,725.98
52150	Transferencias Corrientes a Empresas Publicas no Financieras	562,557,711.00	562,557,711.00	544,303,633.00	465,326,411.76
52160	Transferencias Corrientes a Empresas Publicas Financieras	0.00	221,400,199.00	206,327,302.59	206,327,302.59
52170	Transferencias Corrientes a Gobiernos Locales	832,879,209.00	629,424,670.00	533,112,528.12	467,330,400.75
52180	Transferencias Corrientes a Otros Entes del Sector Público	923,585,312.00	1,035,705,832.00	924,018,607.90	782,276,340.39
52310	Subsidios a Empresas Públicas no Financieras	5,532,337,450.00	5,411,399,375.00	3,595,456,444.62	3,533,638,713.20
52320	Subsidios a Empresas Financieras	4,065,908.00	4,065,908.00	0.00	0.00
530	TRANSFERENCIAS Y DONACIONES CORRIENTES AL SECTOR EXTERNO	1,374,502,758.00	458,749,180.00	416,431,872.65	382,014,566.70
53310	Transferencias a Organismos Internacionales - Cuotas Ordinarias	1,287,602,730.00	242,509,265.00	200,396,437.10	165,979,131.15
53320	Transferencias a Organismos Internacionales - Cuotas Extraordinaria	86,900,028.00	216,239,915.00	216,035,435.55	216,035,435.55
540	TRANSFERENCIAS Y DONACIONES DE CAPITAL AL SECTOR PRIVADO	573,579,108.00	1,082,938,765.00	580,294,609.05	493,673,690.32
54110	Ayuda Social A Personas (Transferencia De Capital)	521,565,505.00	915,548,637.00	470,382,506.65	395,116,920.92
54200	Transferencias a Asociaciones Civiles sin Fines de Lucro	52,013,603.00	167,390,128.00	109,912,102.40	98,556,769.40
550	TRANSFERENCIAS Y DONACIONES DE CAPITAL A INSTITUCIONES DEL SECTOR PUBLICO	17,897,401,297.00	16,753,466,050.00	11,863,449,297.46	9,646,982,347.03
55110	Transferencias de Capital a Instituciones de la Administración Central	50,000,000.00	0.00	0.00	0.00
55120	Transferencias de Capital a Instituciones Descentralizadas	826,397,963.00	714,573,125.00	502,910,360.08	468,527,427.08
55140	Transferencias de Capital a Universidades	1,373,534,792.00	216,110,530.00	154,494,792.00	110,086,673.00
55150	Transferencias de Capital a Empresas Publicas Financieras	2,400,000,000.00	3,032,860,975.00	2,766,211,814.88	2,526,532,815.88
55160	Transferencias de Capital a Empresas Publicas no Financieras	1,692,636,643.00	1,692,636,643.00	583,150,259.42	383,150,259.42
55170	Transferencias de Capital a Gobiernos Locales	11,484,831,899.00	11,027,284,777.00	7,819,392,244.12	6,121,395,344.69
55320	Subsidios a Empresas Públicas Financieras	70,000,000.00	70,000,000.00	37,289,826.96	37,289,826.96
600	ACTIVOS FINANCIEROS	1,179,100,379.00	2,823,048,246.00	1,905,175,729.25	1,865,535,729.25
610	PARTICIPACION DE CAPITAL Y COMPRA DE ACCIONES	166,400,000.00	1,521,130,834.00	1,334,292,556.62	1,334,292,556.62
61300	Aportes de Capital a Organismos Internacionales	166,400,000.00	1,521,130,834.00	1,334,292,556.62	1,334,292,556.62
620	PRESTAMOS A CORTO PLAZO	0.00	280,879,446.00	0.00	0.00
62110	Préstamos a Corto Plazo a Personas	0.00	280,879,446.00	0.00	0.00
630	PRESTAMOS A LARGO PLAZO	111,302,931.00	111,302,931.00	89,640,000.00	50,000,000.00
63110	Préstamos a Largo Plazo a Personas	111,302,931.00	111,302,931.00	89,640,000.00	50,000,000.00
690	OTROS ACTIVOS FINANCIEROS	901,397,448.00	909,735,035.00	481,243,172.63	481,243,172.63
69157	Fideicomiso: Centro Cívico Gubernamental	901,397,448.00	909,735,035.00	481,243,172.63	481,243,172.63
700	SERVICIO DE LA DEUDA PUBLICA	67,319,585,132.00	67,319,852,207.00	41,795,143,360.99	41,517,442,447.44
720	SERVICIO DE LA DEUDA PUBLICA INTERNA A LARGO PLAZO	41,191,336,828.00	35,014,734,738.00	19,306,067,538.44	19,306,067,538.44
72110	Amortización de Títulos y Valores	19,157,558,158.00	14,740,868,769.00	4,122,254,239.25	4,122,254,239.25
72120	Amortización Préstamos del Sector Privado	419,733,102.00	419,733,102.00	322,113,942.84	322,113,942.84
72130	Amortización Préstamos de la Administración Central	24,696,700.00	25,995,000.00	12,969,500.00	12,969,500.00
72180	Amortización Préstamos de Empresas Públicas Financieras	3,724,098,982.00	3,996,178,518.00	3,196,178,162.18	3,196,178,162.18
72210	Intereses de Títulos y Valores	14,148,707,494.00	12,800,413,953.00	9,073,575,393.90	9,073,575,393.90
72220	Intereses por Préstamos del Sector Privado	158,051,324.00	206,051,324.00	156,784,510.70	156,784,510.70
72230	Intereses por Préstamos de la Administración Central	2,407,243.00	2,535,000.00	1,434,570.92	1,434,570.92
72280	Intereses por Préstamos de Empresas Públicas Financieras	2,961,082,625.00	2,197,195,648.00	1,941,637,128.04	1,941,637,128.04
72300	Comisiones y Otros Gastos de la Deuda Pública Interna a Largo Plazo	595,001,200.00	625,763,424.00	479,120,090.61	479,120,090.61
740	SERVICIO DE LA DEUDA PUBLICA EXTERNA A LARGO PLAZO	26,128,248,304.00	32,305,117,469.00	22,489,075,822.55	22,211,374,909.00



Secretaría de Finanzas

REPÚBLICA DE HONDURAS
ADMINISTRACIÓN CENTRAL
ESTADO COMPARATIVO DE LOS IMPORTES PRESUPUESTADOS
Y DEVENGADOS DE GASTOS
DEL 01 DE ENERO AL 31 DE OCTUBRE DEL 2025



(Valores en Lempiras)

Objeto de Gasto	Descripción	Aprobado	Vigente	Devengado	Pagado
74100	Amortización de la Deuda Pública Externa a Largo Plazo	15,165,093,320.00	19,531,894,350.00	13,542,106,237.65	13,443,395,981.47
74200	Intereses de la Deuda Pública Externa a Largo Plazo	8,494,892,405.00	9,884,904,884.00	6,456,469,395.22	6,384,095,671.85
74500	Amortización por Alivio Deuda Pública Externa	1,903,179,539.00	1,992,179,539.00	1,764,062,000.98	1,684,437,623.57
74600	Intereses por Alivio Deuda Pública Externa	193,809,667.00	202,809,667.00	178,743,775.06	160,046,084.33
74700	Comisiones por Alivio Deuda Pública Externa	72,963,362.00	81,963,362.00	74,680,890.37	73,140,259.99
74820	Comisión de Inspección y Vigilancia	55,132.00	322,207.00	267,074.85	267,074.85
74840	Comisión de Compromiso de la Deuda Pública Externa a Largo Plazo	84,109,601.00	149,109,601.00	103,712,408.14	103,712,408.14
74850	Comisión de Servicio de la Deuda Pública Externa a Largo Plazo	199,894,815.00	365,894,815.00	333,476,308.75	326,722,073.27
74890	Otros Gastos de la Deuda Pública Externa a Largo Plazo	14,250,463.00	96,039,044.00	35,557,731.53	35,557,731.53
900	OTROS GASTOS	20,538,708,454.00	12,240,254,050.00	8,903,139,492.73	6,999,122,528.38
920	GASTOS DEL CONGRESO NACIONAL	1,523,300,000.00	1,523,300,000.00	1,269,416,666.68	634,708,333.33
92100	Gastos Corrientes del Congreso Nacional	1,523,300,000.00	1,523,300,000.00	1,269,416,666.68	634,708,333.33
930	GASTOS DE LA PRESIDENCIA DE LA REPUBLICA	582,080,522.00	579,080,522.00	579,080,522.00	579,080,522.00
93100	Gastos Corrientes de la Presidencia de la República	582,080,522.00	579,080,522.00	579,080,522.00	579,080,522.00
940	GASTOS DEL MINISTERIO PUBLICO	2,679,283,987.00	2,679,283,987.00	2,117,118,826.99	2,117,118,826.99
94100	Gastos Corrientes del Ministerio Público	2,384,562,748.00	2,384,562,748.00	1,884,235,756.99	1,884,235,756.99
94200	Gastos de Capital del Ministerio Público	294,721,239.00	294,721,239.00	232,883,070.00	232,883,070.00
950	GASTOS DE LA CORTE SUPREMA DE JUSTICIA	4,137,494,500.00	4,199,897,445.00	3,361,280,699.00	2,093,065,166.00
95100	Gastos Corrientes de la Corte Suprema de Justicia	3,216,877,500.00	3,279,280,445.00	2,440,663,699.00	1,446,606,620.56
95200	Gastos de Capital de la Corte Suprema de Justicia	920,617,000.00	920,617,000.00	920,617,000.00	646,458,545.44
990	ASIGNACIONES GLOBALES	11,616,549,445.00	3,258,692,096.00	1,576,242,778.06	1,575,149,680.06
99100	Para Erogaciones Corrientes	5,304,613,101.00	1,314,856,762.00	497,101,912.00	497,101,912.00
99200	Para Erogaciones de Capital	947,046,116.00	0.00	0.00	0.00
99300	Para Erogaciones Corrientes Imprevistos	40,617,850.00	0.00	0.00	0.00
99500	Para Erogaciones Corrientes Beneficios Colaterales para Empleados del Gobierno Central	4,261,710,689.00	629,682,771.00	0.00	0.00
99600	Imprevistos Para Atención De Desastres Naturales O Emergencias	67,874,465.00	128,103,339.00	94,712,956.88	93,619,858.88
99810	Erogaciones Corrientes para Atención de Contingencias Contractuales	169,530,122.00	169,530,122.00	169,500,000.00	169,500,000.00
99910	Erogaciones corrientes de embajadas, misiones permanentes y oficinas consulares	460,157,102.00	651,519,102.00	510,276,396.18	510,276,396.18
99930	Gastos Corrientes de la Unidad Especial de Protección	241,225,632.00	355,000,000.00	294,651,513.00	294,651,513.00
99940	Gastos de Capital de la Unidad Especial de Protección	123,774,368.00	10,000,000.00	10,000,000.00	10,000,000.00
TOTAL GENERAL:		266,667,574,227.00	267,359,674,586.00	186,532,157,320.83	169,659,204,549.00

TEGUCIGALPA M.D.C., 03 DE NOVIEMBRE DEL 2025

FIRMA:

NOMBRE:

CONTADOR GENERAL DE LA REPÚBLICA



REPÚBLICA DE HONDURAS
ADMINISTRACIÓN CENTRAL
ESTADO COMPARATIVO DE LOS IMPORTES CONTABLES
Y PRESUPUESTARIOS DE INGRESOS
DEL 01 DE ENERO AL 31 DE OCTUBRE DEL 2025



Secretaría de Finanzas

(Valores en Lempiras)

Cuenta Contable	Descripción	Importes Contables	Importes Presupuestarios	Diferencia	Nota
11411	Fondos en Fideicomiso	8,024,781,352.99	303,500,000.00	7,721,281,352.99	1
12111	Inversión en Bonos	12,898,202,634.00	6,449,101,317.00	6,449,101,317.00	2
12141	Préstamos al Sector Privado de Largo Plazo	1,449,639.68	724,819.84	724,819.84	3
12155	Préstamos a Empresas Públicas Financieras de Largo Plazo	3,154,854,141.82	10,066,571.45	3,144,787,570.37	4
12156	Préstamos a Empresas Públicas No Financieras de Largo Plazo	280,318,026.72	0.00	280,318,026.72	5
12158	Préstamos a Gobiernos Locales de Largo Plazo	1,056,716,812.15	0.00	1,056,716,812.15	6
12311	Tierras y Terrenos	631,194.00	0.00	631,194.00	7
12321	Edificios No Viviendas	19,740.00	0.00	19,740.00	8
12481	Equipo de Seguridad	29,526,963.79	0.00	29,526,963.79	9
12491	Equipo de Uso Militar no Bélico	8,651,415.40	0.00	8,651,415.40	10
12811	Construcciones y Mejoras en Bienes de Dominio Privado	92,360,760.81	0.00	92,360,760.81	11
12911	Activos Intangibles	82,888,913.75	0.00	82,888,913.75	12
22211	Títulos y Valores de Deuda Pública Interna de Largo Plazo	16,251,015,022.10	11,338,836,922.27	4,912,178,099.83	13
22231	Préstamos Internos de la Administración Central de Largo Plazo	14,433,400.00	0.00	14,433,400.00	14
22235	Préstamos Internos de Empresas Públicas Financieras de Largo Plazo	13,134,643,208.01	9,245,907,372.93	3,888,735,835.08	15
22242	Préstamos del Sector Externo de Largo Plazo	33,927,756,571.87	11,995,928,058.12	21,931,828,513.75	16
31111	Capital	1,104,475.00	0.00	1,104,475.00	17
31411	Resultados Acumulados de Ejercicios Anteriores	8,873,029,371.86	516,733,510.56	8,356,295,861.30	18
51111	Impuestos sobre la Renta de Personas Naturales	7,283,683,951.64	7,283,683,951.64	0.00	
51112	Impuestos sobre la Renta de Personas Jurídicas	38,262,985,280.26	38,262,985,280.26	0.00	
51121	Impuestos sobre la Propiedad	810,539,457.61	810,539,457.61	0.00	
51141	Impuestos sobre la Riqueza Neta	496,451,857.05	496,451,857.05	0.00	
51151	Impuestos sobre la Producción, Consumo y Ventas	19,395,510,205.74	19,395,510,205.74	0.00	
51152	Impuestos sobre Ventas	58,998,476,982.89	58,998,476,982.89	0.00	
51161	Juegos de Azar	182,996.03	182,996.03	0.00	
51162	Timbres	6,443,818.42	6,443,818.42	0.00	
51163	Revaluación de Activos	52,485,852.44	52,485,852.44	0.00	
51164	Servicios de Vía Pública	3,808,150,200.66	3,808,150,200.66	0.00	
51165	Servicios Turísticos y otras Actividades Diversas	221,470,693.68	221,470,693.68	0.00	
51166	Aporte Atención Programas Sociales y Conservación Patrimonio Vial	384,004,842.85	384,004,842.85	0.00	
51167	Aportes Pro Seguridad Poblacional	4,535,096,012.60	4,535,096,012.60	0.00	
51168	Aporte Protección del Medio Ambiente	382,907,742.37	382,907,742.37	0.00	
51171	Impuestos a las Importaciones	7,173,912,966.06	7,173,912,966.06	0.00	
51192	Ingresos por Percibir	1,014,439,719.38	0.00	1,014,439,719.38	19
52111	Tasas	1,958,288,206.98	1,958,288,206.98	0.00	
52121	Derechos	1,120,646,274.87	1,120,646,274.87	0.00	
52131	Cánones y Regalías	757,477,460.40	757,477,460.40	0.00	
52141	Multas	957,018,548.65	957,018,548.65	0.00	
52161	Otros no Tributarios	402,925,407.46	402,925,407.46	0.00	
53111	Venta de Bienes	16,560,647.43	16,560,647.43	0.00	
53211	Venta de Servicios	941,009,092.90	941,009,092.90	0.00	
53421	Comisiones	17,717.11	17,717.11	0.00	
54111	Intereses por Préstamos	22,714,347.36	1,811,982.86	20,902,364.50	20
54121	Intereses por Depósitos	113,052,990.35	111,785,621.09	1,267,369.26	21
54131	Intereses por Títulos y Valores	573,405,724.26	0.00	573,405,724.26	22
54211	Alquileres de Tierras y Terrenos	14,977,899.18	14,977,899.18	0.00	
54212	Otros Alquileres	19,295,639.53	19,295,639.53	0.00	
54412	Venta de Bienes de no Operación	9,512,743.50	9,512,743.50	0.00	
55121	Donaciones Corrientes del Sector Externo	99,514,307.44	99,514,307.44	0.00	
55221	Donaciones de Capital de Organismos Internacionales	394,982,470.12	394,982,470.12	0.00	
55223	Donaciones de Capital de Organismos Externos para Alivios	1,700,638,784.42	1,700,638,784.42	0.00	
55224	Donaciones de Capital de Gobiernos Externos para Alivios	50,320,467.56	50,320,467.56	0.00	
55311	Transferencias de la Administración Central	3,599,013.67	0.00	3,599,013.67	23



Secretaría de Finanzas

REPÚBLICA DE HONDURAS
ADMINISTRACIÓN CENTRAL
ESTADO COMPARATIVO DE LOS IMPORTES CONTABLES
Y PRESUPUESTARIOS DE INGRESOS
DEL 01 DE ENERO AL 31 DE OCTUBRE DEL 2025



(Valores en Lempiras)

Cuenta Contable	Descripción	Importes Contables	Importes Presupuestarios	Diferencia	Nota
55312	Transferencias Corrientes de las Instituciones Descentralizadas	338,165,510.60	337,500,000.00	665,510.60	24
55316	Transferencias Corrientes de las Empresas Públicas No Financieras	80,000,000.00	80,000,000.00	0.00	
55412	Transferencias de Capital de las Instituciones Descentralizadas	35,046,776.61	35,000,000.00	46,776.61	25
55415	Transferencias de Capital de las Empresas Publicas Financieras	4,372,467,411.55	4,372,467,411.55	0.00	
55416	Transferencias de Capital de las Empresas Publicas No Financieras	850,000,000.00	850,000,000.00	0.00	
55421	Transferencias de Capital de Organismos Internacionales	22,546,107.70	22,546,107.70	0.00	
56112	Ganancias en Venta de Títulos y Valores	386,311,871.20	0.00	386,311,871.20	26
56114	Ganancias en Diferencias de Cambio	2,333,534,473.36	0.00	2,333,534,473.36	27
56121	Ingresos por Clasificar	445,414,397.66	0.00	445,414,397.66	28
56122	Ingresos de Ejercicios Anteriores	10,000.32	0.00	10,000.32	29
56123	Otros Ingresos	68,695,928.47	0.00	68,695,928.47	30
TOTAL GENERAL		258,747,276,444.29	195,927,398,223.22	62,819,878,221.07	

Rubros de Ingreso que Impactan en Cuentas Resultado	160,914,892,800.34	156,066,599,651.05
Rubros de ingreso que Impactan en Cuentas de Capital	97,832,383,643.95	39,860,798,572.17
Total de Ingresos Ejecutados	258,747,276,444.29	195,927,398,223.22

TEGUCIGALPA M.D.C., 03 DE NOVIEMBRE DEL 2025

FIRMA:

NOMBRE:

CONTADOR GENERAL DE LA REPÚBLICA



REPÚBLICA DE HONDURAS
ADMINISTRACIÓN CENTRAL
ESTADO COMPARATIVO DE LOS IMPORTES CONTABLES
Y PRESUPUESTARIOS DE GASTOS
DEL 01 DE ENERO AL 31 DE OCTUBRE DEL 2025



Secretaría de Finanzas

(Valores en Lempiras)

Cuenta Contable	Descripción	Importes Contables	Importes Presupuestarios	Diferencia	Nota
11411	Fondos en Fideicomiso	5,496,483,476.49	481,243,172.63	5,015,240,303.86	31
11416	Fideicomiso para Granos Básicos	4,714,531.55	0.00	4,714,531.55	32
11417	Fideicomiso Const.Carret. Obispo-Empal.Carret. la Esperanza; Rehab. San Miguelito- San Juan; Bacheo San Juan-Gracias-Sta Rosa de Copán y Mant.Esperanza-Sta Rosa	7,295,909.01	0.00	7,295,909.01	33
11419	Fideicomiso Pescadores Artesanales y Pequeños Productores Acuicolas de la Zona Costera del Golfo de Fonseca	9,360,143.10	0.00	9,360,143.10	34
11512	Materiales y Suministros	1,968,038,328.68	1,872,372,099.64	95,666,229.04	35
11513	Medicamentos	1,881,762,706.75	1,818,180,006.29	63,582,700.46	36
12111	Inversión en Bonos	6,665,393,617.94	0.00	6,665,393,617.94	37
12112	Inversión en Acciones	1,334,292,556.62	1,334,292,556.62	0.00	
12141	Préstamos al Sector Privado de Largo Plazo	90,364,819.84	89,640,000.00	724,819.84	38
12155	Préstamos a Empresas Públicas Financieras de Largo Plazo	1,932,834,702.92	0.00	1,932,834,702.92	39
12156	Préstamos a Empresas Públicas No Financieras de Largo Plazo	1,936,279,381.74	0.00	1,936,279,381.74	40
12311	Tierras y Terrenos	84,114,257.77	83,483,063.77	631,194.00	41
12321	Edificios No Viviendas	10,570,409.25	8,730,402.23	1,840,007.02	42
12351	Instalaciones	1,052,245.00	1,052,245.00	0.00	
12411	Equipos de Oficina	124,792,644.74	120,249,023.96	4,543,620.78	43
12421	Equipos Médicos y Sanitarios	182,294,385.39	140,045,601.60	42,248,783.79	44
12431	Equipos Educativos y Recreativos	136,462,986.57	136,327,867.49	135,119.08	45
12441	Equipos de Transporte	249,001,528.53	234,851,529.05	14,149,999.48	46
12451	Equipos de Producción	368,320,013.03	348,521,640.44	19,798,372.59	47
12461	Equipos de Comunicaciones	87,074,649.79	81,771,920.40	5,302,729.39	48
12471	Equipos de Informática	329,368,534.63	310,878,049.85	18,490,484.78	49
12481	Equipo de Seguridad	108,536,117.25	78,986,563.68	29,549,553.57	50
12491	Equipo de Uso Militar no Bélico	550,129,059.75	541,488,833.85	8,640,225.90	51
12511	Activos Biológicos	38,129,632.70	0.00	38,129,632.70	52
12611	Equipo de Hogar /Alojamiento	17,968,640.03	15,420,871.28	2,547,768.75	53
12621	Libros, Revistas y Otros Coleccionables	527,936.78	123,750.00	404,186.78	54
12651	Herramientas Mayores	7,569,147.22	7,533,672.27	35,474.95	55
12661	Equipo para Laboratorio No Médico	875,389.49	875,389.49	0.00	
12811	Construcciones y Mejoras en Bienes de Dominio Privado	2,560,089,586.63	2,512,679,251.06	47,410,335.57	56
12821	Construcciones y Mejoras de Bienes de Dominio Público	10,193,091,627.77	9,994,543,739.39	198,547,888.38	57
12911	Activos Intangibles	244,555,110.62	231,788,359.27	12,766,751.35	58
22211	Títulos y Valores de Deuda Pública Interna de Largo Plazo	7,737,385,382.15	4,122,254,239.25	3,615,131,142.90	59
22221	Préstamos Internos del Sector Privado de Largo Plazo	322,113,942.84	322,113,942.84	0.00	
22231	Préstamos Internos de la Administración Central de Largo Plazo	25,939,000.00	12,969,500.00	12,969,500.00	60
22235	Préstamos Internos de Empresas Públicas Financieras de Largo Plazo	4,588,961,621.81	3,196,178,162.18	1,392,783,459.63	61
22242	Préstamos del Sector Externo de Largo Plazo	27,960,385,884.13	13,542,106,237.65	14,418,279,646.48	62
22611	Alivios Externos	1,799,286,958.64	1,764,062,000.98	35,224,957.66	63
61111	Sueldos y Salarios	56,831,035,128.33	56,831,035,128.33	0.00	
61112	Contribuciones Patronales	9,249,377,874.72	9,249,377,874.72	0.00	
61113	Prestaciones Sociales	636,768,890.94	636,768,890.94	0.00	
61115	Gastos de Representacion	18,280,622.30	18,280,622.30	0.00	
61211	Servicios Básicos	901,049,542.06	901,049,542.06	0.00	
61221	Alquileres y Derechos	1,879,953,916.99	1,879,953,916.99	0.00	
61231	Mantenimiento y Reparación de Bienes	298,807,405.42	298,807,405.42	0.00	
61241	Mantenimiento y Reparación de Maquinaria y Equipo	266,316,731.92	266,300,919.42	15,812.50	64
61251	Servicios Técnicos y Profesionales	2,604,253,242.85	2,595,708,706.98	8,544,535.87	65
61261	Servicios Comerciales y Financieros	3,069,496,670.28	2,629,562,654.36	439,934,015.92	66
61271	Pasajes, Viáticos y otros Gastos de Viaje	601,857,203.21	601,857,203.21	0.00	
61281	Impuestos	3,786,676.81	3,907,555.02	-120,878.21	67
61282	Derechos y Tasas	24,565,184.24	24,565,184.24	0.00	
61283	Multas y Recargos	1,506,262.49	1,506,262.49	0.00	
61284	Cánones y Regalías	600.00	600.00	0.00	



REPÚBLICA DE HONDURAS
ADMINISTRACIÓN CENTRAL
ESTADO COMPARATIVO DE LOS IMPORTES CONTABLES
Y PRESUPUESTARIOS DE GASTOS
DEL 01 DE ENERO AL 31 DE OCTUBRE DEL 2025



Secretaría de Finanzas

(Valores en Lempiras)

Cuenta Contable	Descripción	Importes Contables	Importes Presupuestarios	Diferencia	Nota
61285	Gastos Judiciales	324,161,717.90	324,161,717.90	0.00	
61291	Otros Servicios no Personales	388,296,746.42	388,030,193.38	266,553.04	68
61311	Productos Alimenticios, Agropecuarios y Forestales	3,456,889,421.88	3,450,536,169.51	6,353,252.37	69
61312	Textiles y Vestuarios	18,831,434.82	0.00	18,831,434.82	70
61313	Productos de Papel, Cartón e Impresos	11,173,582.21	982,155.72	10,191,426.49	71
61314	Productos de Cuero y Caucho	8,819,184.95	0.00	8,819,184.95	72
61315	Productos Químicos	788,477,297.53	773,336,839.96	15,140,457.57	73
61316	Productos Farmaceuticos y Medicinales	49,090.00	0.00	49,090.00	74
61317	Productos Metálicos	3,490,860.71	0.00	3,490,860.71	75
61318	Productos Minerales no Metálicos	1,854,835.87	0.00	1,854,835.87	76
61321	Elementos de Limpieza y Aseo Personal	4,611,044.14	0.00	4,611,044.14	77
61322	Útiles de Escritorio, Oficina y enseñanza	4,115,580.32	0.00	4,115,580.32	78
61323	Útiles y Materiales Eléctricos	1,247,466.38	0.00	1,247,466.38	79
61324	Utensilios de Cocina y Comedor	252,344.45	0.00	252,344.45	80
61325	Instrumental, Materiales y Suministros Medicos	1,229,081.22	0.00	1,229,081.22	81
61326	Repuestos y Accesorios	18,843,225.09	0.00	18,843,225.09	82
61328	Útiles Deportivos, Recreativos y de Rescate	188,399.37	0.00	188,399.37	83
61671	Deterioro de Inversiones de Fideicomiso	676,984.46	0.00	676,984.46	84
61715	Perdidas en Diferencias de Cambio	12,641,978,298.85	0.00	12,641,978,298.85	85
61716	Pérdidas en Venta de Activos Fijos	782,262.41	0.00	782,262.41	86
61911	Baja de Activos Fijos	34,414,270.17	0.00	34,414,270.17	87
62121	Perdidas en Venta de Títulos y valores	1,448,537,126.70	0.00	1,448,537,126.70	88
63111	Intereses por Títulos y Valores Internos de Largo Plazo	9,073,575,393.90	9,073,575,393.90	0.00	
63211	Intereses de Préstamos del Sector Privado de Largo Plazo	156,784,510.70	156,784,510.70	0.00	
63221	Intereses de Préstamos de la Administración Central de Largo Plazo	1,434,570.92	1,434,570.92	0.00	
63225	Intereses de Préstamos de Empresas Publicas Financieras de Largo Plazo	1,941,637,128.04	1,941,637,128.04	0.00	
63231	Comisiones y Gastos de Endeudamiento Público de Largo Plazo	514,677,822.65	514,677,822.14	0.51	89
63251	Intereses de Deuda Pública Externa de Largo Plazo	6,456,469,395.22	6,456,469,395.22	0.00	
63252	Comisiones de Deuda Pública Externa de Largo Plazo	437,188,716.89	437,188,716.89	0.00	
63254	Intereses Por Alivios Externos de Largo Plazo	178,743,775.06	178,743,775.06	0.00	
63255	Comisiones Por Alivios Externos de Largo Plazo	74,680,890.37	74,680,890.37	0.00	
64312	Transferencias Corrientes a Instituciones Descentralizadas	6,933,030,161.05	6,933,030,161.05	0.00	
64315	Transferencias Corrientes a Empresas Publicas Financieras	206,327,302.59	206,327,302.59	0.00	
64316	Transferencias Corrientes a Empresas Publicas No Financieras	544,303,633.00	544,303,633.00	0.00	
64317	Transferencias Corrientes a Empresas de Seguridad Social	554,273,332.74	554,273,332.74	0.00	
64318	Transferencias Corrientes a Gobiernos Locales	533,112,528.12	533,112,528.12	0.00	
64319	Transferencias Corrientes a Otras Instituciones del Gobierno Central	924,018,607.90	924,018,607.90	0.00	
64321	Transferencias a Organismos Internacionales	416,431,872.65	416,431,872.65	0.00	
64331	Transferencias Corrientes para Prestaciones de la Seguridad Social	359,225,973.67	359,225,973.67	0.00	
64332	Transferencias Corrientes para Becas y Beneficios Especiales	917,245,966.34	917,245,966.34	0.00	
64333	Transferencias Corrientes para Prestaciones de Asistencia Social	5,956,380,101.41	5,956,380,101.41	0.00	
64412	Transferencias de Capital a Instituciones Descentralizadas	657,405,152.08	657,405,152.08	0.00	
64415	Transferencias de Capital a Empresas Publicas Financieras	2,766,211,814.88	2,766,211,814.88	0.00	
64416	Transferencias de Capital a Empresas Publicas No Financieras	583,150,259.42	583,150,259.42	0.00	
64418	Transferencias de Capital a Gobiernos Locales	7,819,392,244.12	7,819,392,244.12	0.00	
64431	Transferencias de Capital para Prestaciones de la Seguridad Social	450,356,268.31	450,356,268.31	0.00	
64433	Transferencias de Capital para Prestaciones de Asistencia Social	109,912,102.40	109,912,102.40	0.00	
64511	Subsidios Corrientes al Sector Público	3,595,456,444.62	3,595,456,444.62	0.00	
64521	Subsidios Corrientes al Sector Privado	1,149,808,797.49	1,149,808,797.49	0.00	
64611	Subsidios de Capital al Sector Público	37,289,826.96	37,289,826.96	0.00	
65131	Gastos Corrientes de Otras Instituciones del Gobierno Central	6,896,345,943.85	6,896,345,943.85	0.00	



Secretaría de Finanzas

REPÚBLICA DE HONDURAS
ADMINISTRACIÓN CENTRAL
ESTADO COMPARATIVO DE LOS IMPORTES CONTABLES
Y PRESUPUESTARIOS DE GASTOS
DEL 01 DE ENERO AL 31 DE OCTUBRE DEL 2025



(Valores en Lempiras)

Cuenta Contable	Descripción	Importes Contables	Importes Presupuestarios	Diferencia	Nota
65132	Gastos Corrientes de la Presidencia de la Republica	579,080,522.00	579,080,522.00	0.00	
65133	Gastos Corrientes para Atención de Contingencias Contractuales	169,500,000.00	169,500,000.00	0.00	
65141	Gastos de Capital de Otras Instituciones del Gobierno Central	1,163,500,070.00	1,163,500,070.00	0.00	
65171	Gastos para Atencion de Desastres Naturales o Emergencias	94,712,956.88	94,712,956.88	0.00	
TOTAL GENERAL		236,853,057,161.79	186,532,157,320.83	50,320,899,840.96	

Objetos de Gastos que Impactan en Cuentas de Resultado	157,797,640,294.64	143,127,393,628.67
Objetos de Gastos que Impactan en Cuentas de Capital	<u>79,055,416,867.15</u>	<u>43,404,763,692.16</u>
Total de Egresos Ejecutados	236,853,057,161.79	186,532,157,320.83

TEGUCIGALPA M.D.C., 03 DE NOVIEMBRE DEL 2025

FIRMA:

NOMBRE:

CONTADOR GENERAL DE LA REPÚBLICA



**NOTAS A LOS ESTADOS COMPARATIVOS DE LOS IMPORTES CONTABLES Y
PRESUPUESTARIOS DE INGRESOS Y GASTOS
AL 31 DE OCTUBRE DEL 2025**

Las notas que a continuación se detallan, corresponden a las diferencias que reflejan los Estados Comparativos de los Importes Contables y Presupuestarios de Ingresos y Gastos.

NOTA 1

11411 Fondos en Fideicomiso

Asientos automáticos y manuales para contabilizar las operaciones relacionadas con el proceso de liquidación de los fideicomisos con base en el Decreto Ejecutivo PCM 009-2022, Decreto Legislativo 66-2022 y Acuerdo Ejecutivo 395-2022 que contiene el Reglamento para la Regulación de la Ejecución del Decreto Legislativo 66-2022 Relativo a la Rescisión y Liquidación de los Contratos o Convenios de Fideicomiso.

NOTA 2

12111 Inversión en Bonos

Asiento manual aprobado para contabilizar reclasificación de auxiliares contables.

NOTA 3

12141 Préstamos al Sector Privado de Largo Plazo

Asiento manual aprobado para contabilizar reclasificación de auxiliares contables.

NOTA 4

12155 Préstamos a Empresas Públicas Financieras de Largo Plazo

Asientos manuales aprobados para contabilizar reclasificación de auxiliares contables y ajustes a operaciones contables registradas en gestiones anteriores, en cumplimiento del Procedimiento para el registro y traslado de las operaciones relacionadas con el Convenio de Transferencia de Recursos Financieros entre SEFIN y BANHPROVI con recursos del Contrato de Préstamo BCIE No.2248 Tramo A.

NOTA 5

12156 Préstamos a Empresas Públicas No Financieras de Largo Plazo

Asientos manuales aprobados para contabilizar ajustes a operaciones contables de la gestión actual.



NOTA 6

12158 Préstamos a Gobiernos Locales de Largo Plazo

Asiento manual aprobado para contabilizar reclasificación de los saldos de los préstamos otorgados a Gobiernos Locales en años anteriores, en cumplimiento a lo establecido en el artículo 353 del Decreto Legislativo No. 4-2025 contentivo de la Ley del Presupuesto General de Ingresos y Egresos de la República y sus Disposiciones Generales para el Ejercicio Fiscal 2025.

NOTA 7

12311 Tierras y Terrenos

Asientos automáticos asociados a formulario Modificaciones a la Ejecución de Gastos F-07 de tipo diferencial cambiario.

NOTA 8

12321 Edificios No Viviendas

Asiento manual aprobado para contabilizar ajuste a operaciones registradas en gestiones anteriores.

NOTA 9

12481 Equipo de Seguridad

Asiento manual aprobado para contabilizar reclasificación de cuenta contable.

NOTA 10

12491 Equipo de Uso Militar no Bélico

Asiento manual aprobado para contabilizar descargo definitivo de bienes.

NOTA 11

12811 Construcciones y Mejoras en Bienes de Dominio Privado

Asientos automáticos asociados a formulario Modificaciones a la Ejecución de Gastos F-07 de tipo reversión y diferencial cambiario.

NOTA 12

12911 Activos Intangibles

Asiento automático asociado a formularios Modificación a la Ejecución de Gastos F-07 de tipo reversión y asientos manuales aprobados para contabilizar descargo definitivo de Licencias vencidas.



NOTA 13

22211 Títulos y Valores de Deuda Pública Interna de Largo Plazo

Asientos manuales aprobados para contabilizar descuentos generados en la colocación de bonos mediante subasta pública y reclasificación de auxiliares contables.

NOTA 14

22231 Préstamos Internos de la Administración Central de Largo Plazo

Asiento manual aprobado para contabilizar reclasificación de auxiliares contables.

NOTA 15

22235 Préstamos Internos de Empresas Públicas Financieras de Largo Plazo

Asiento manual aprobado para contabilizar reclasificación de auxiliares contables.

NOTA 16

22242 Préstamos del Sector Externo de Largo Plazo

Asientos automáticos asociados a formularios Modificación a la Ejecución de Gastos F-07 de tipo reversión y diferencial cambiario; y asientos manuales aprobados para contabilizar fluctuación cambiaria de préstamos contratados en moneda extranjera.

NOTA 17

31111 Capital

Asiento manual aprobado para contabilizar corrección de asiento manual aprobado en marzo del 2025.

NOTA 18

31411 Resultados Acumulados de Ejercicios Anteriores

Asientos automáticos asociados a formularios Ejecución de Gastos F-01 de tipo operación contable y formularios Modificaciones a la Ejecución de Gastos F-07 de tipo reversión; asimismo, asientos manuales para contabilizar ajustes contables de ejercicios anteriores.

NOTA 19

51192 Ingresos por Percibir

Asientos manuales aprobados para contabilizar saldos acumulados de cuentas a cobrar por impuestos y derechos, reparos, multas etc., aduaneras.

NOTA 20

54111 Intereses por Préstamos

Asientos manuales aprobados para contabilizar ejecución financiera de los siguientes Fideicomisos: Convenio de administración especial de por el Fondo Administrados, Convenio



de administración especial de fondo remanente del proyecto de desarrollo rural la Paz-Intibucá, Programa de Crédito Agropecuario y la Pequeña Industria Rural, Fondo para el Desarrollo Empresarial de los profesionales Agrícolas, Administración e Inversión para el Programa Nacional de la Reactivación del Sector Agroalimentario de Honduras, Fondo de Garantía del Plan de Alivio Solidario del Transporte Público Terrestre de Honduras, Programa de vivienda ciudadana y crédito Solidario.

NOTA 21

54121 Intereses por Depósitos

Asiento manual aprobado para contabilizar ejecución financiera Fideicomiso para la Reconversión de Fincas Productoras de Granos Básicos.

NOTA 22

54131 Intereses por Títulos y Valores

Asiento manual aprobado para contabilizar intereses capitalizables del Bono Cupón Cero.

NOTA 23

55311 Transferencias de la Administración Central

Asiento manual aprobado para contabilizar ejecución financiera del Fideicomiso Programa de vivienda ciudadana y crédito Solidario.

NOTA 24

55312 Transferencias Corrientes de las Instituciones Descentralizadas

Asientos manuales aprobados para contabilizar ingresos por depósito de alivio MDRI efectuado por el Banco Hondureño para la Producción y la Vivienda.

NOTA 25

55412 Transferencias de Capital de las Instituciones Descentralizadas

Asientos manuales aprobados para contabilizar transferencias de bienes recibidos del Banco Central de Honduras.

NOTA 26

56112 Ganancias en Venta de Títulos y Valores

Asiento manual aprobado para contabilizar prima derivada de la colocación por reapertura del Bono Temático.



NOTA 27

56114 Ganancias en Diferencias de Cambio

Asientos manuales aprobados por registro de ajuste por fluctuación cambiaria derivada de la revaluación de cuentas bancarias y préstamos registrados en moneda extranjera.

NOTA 28

56121 Ingresos por Clasificar

Asientos automáticos asociados a formularios Ejecución de Ingresos F-02 de tipo operación contable, que no se registraron los cambios de imputación.

NOTA 29

56122 Ingresos de Ejercicios Anteriores

Asiento manual aprobado para contabilizar ejecución financiera del Fideicomiso Fondo para el Desarrollo Empresarial de los profesionales Agrícolas (Agrónomos).

NOTA 30

56123 Otros Ingresos

Asientos automáticos asociados a formularios Ejecución de Ingresos F-02 de tipo operación contable, que no se registraron los cambios de imputación.

NOTA 31

11411 Fondos en Fideicomiso

Asientos automáticos y manuales para contabilizar gastos y otras operaciones relacionadas con el proceso de liquidación de los fideicomisos con base en el Decreto Ejecutivo PCM 009-2022, Decreto Legislativo 66-2022 y Acuerdo Ejecutivo 395-2022 que contiene el Reglamento para la Regulación de la Ejecución del Decreto Legislativo 66-2022 Relativo a la Rescisión y Liquidación de los Contratos o Convenios de Fideicomiso.

NOTA 32

11416 Fideicomiso para Granos Básicos

Asientos manuales aprobados para contabilizar ejecución financiera del Fideicomiso Producción de Granos Básicos; y asientos manuales para contabilizar la reclasificación de cuenta y auxiliares contables.



NOTA 33

11417 Fideicomiso Const.Carret. Obispo-Empal.Carret. la Esperanza; Rehab. San Miguelito-San Juan; Bacheo San Juan-Gracias-Sta Rosa de Copán y Mant.Esperanza-Sta Rosa

Asientos manuales aprobados de reclasificación de cuenta contable, relacionados con el proceso de liquidación de los fideicomisos con base en el Decreto Ejecutivo PCM 009-2022, Decreto Legislativo 66-2022 y Acuerdo Ejecutivo 395-2022 que contiene el Reglamento para la Regulación de la Ejecución del Decreto Legislativo 66-2022 Relativo a la Rescisión y Liquidación de los Contratos o Convenios de Fideicomiso.

NOTA 34

11419 Fideicomiso Pescadores Artesanales y Pequeños Productores Acuícolas de la Zona Costera del Golfo de Fonseca

Asientos manuales aprobados para contabilizar reclasificación de cuenta y auxiliares contables y ajustes a operaciones registradas en la gestión vigente, relacionados con el proceso de liquidación de los fideicomisos con base en el Decreto Ejecutivo PCM 009-2022, Decreto Legislativo 66-2022 y Acuerdo Ejecutivo 395-2022 que contiene el Reglamento para la Regulación de la Ejecución del Decreto Legislativo 66-2022 Relativo a la Rescisión y Liquidación de los Contratos o Convenios de Fideicomiso.

NOTA 35

11512 Materiales y Suministros

Asientos automáticos asociados a formularios Modificación a la Ejecución de Gastos F-07 de tipo diferencial cambiario y asientos manuales para contabilizar las compras de materiales, con base en el procedimiento aprobado.

NOTA 36

11513 Medicamentos

Asientos automáticos asociados a formularios Modificación a la Ejecución de Gastos F-07 de tipo reversión y diferencial cambiario.

NOTA 37

12111 Inversión en Bonos

Asientos manuales aprobados para contabilizar intereses capitalizables, fluctuación cambiaria y reclasificación de auxiliares contables relacionados con el Bono Cupón Cero.

NOTA 38

12141 Préstamos al Sector Privado de Largo Plazo

Asiento manual aprobado para contabilizar reclasificación de auxiliares contables.



NOTA 39

12155 Préstamos a Empresas Públicas Financieras de Largo Plazo

Asientos manuales aprobados para contabilizar reclasificación de auxiliares contables y ajuste a operaciones contables registradas en gestiones anteriores, en cumplimiento del Procedimiento para el registro y traslado de las operaciones relacionadas con el Convenio de Transferencia de Recursos Financieros entre SEFIN y BANHPROVI con recursos del Contrato de Préstamo BCIE No.2248 Tramo A.

NOTA 40

12156 Préstamos a Empresas Públicas No Financieras de Largo Plazo

Asientos manuales aprobados para contabilizar desembolsos y fluctuación cambiaria de préstamos reasignados a la ENEE.

NOTA 41

12311 Tierras y Terrenos

Asientos automáticos asociados a formulario Modificaciones a la Ejecución de Gastos F-07 de tipo diferencial cambiario.

NOTA 42

12321 Edificios No Viviendas

Asiento manual aprobado para contabilizar capitalización de obras en proceso.

NOTA 43

12411 Equipos de Oficina

Asientos manuales aprobados para contabilizar bienes adquiridos con fondos externos y no registrados en gestiones anteriores, transferencias de bienes y reclasificación de cuentas contables.

NOTA 44

12421 Equipos Médicos y Sanitarios

Asientos manuales aprobados para contabilizar reclasificación de cuentas contables.

NOTA 45

12431 Equipos Educativos y Recreativos

Asientos manuales aprobados para contabilizar ajuste a operaciones contables.

NOTA 46

12441 Equipos de Transporte

Asiento manual aprobado para contabilizar reclasificación de cuentas contables.



NOTA 47

12451 Equipos de Producción

Asientos manuales aprobados para contabilizar de reclasificación de cuentas contables y bienes adquiridos y no registrados en gestiones anteriores.

NOTA 48

12461 Equipos de Comunicaciones

Asientos manuales aprobados para contabilizar transferencia de bienes, reclasificación de cuentas contables, descargo definitivo de bienes y bienes adquiridos y no registrados en gestiones anteriores.

NOTA 49

12471 Equipos de Informática

Asientos manuales aprobados para contabilizar transferencia de bienes, reclasificación de cuentas contables, descargo definitivo de bienes y bienes adquiridos y no registrados en gestiones anteriores.

NOTA 50

12481 Equipo de Seguridad

Asiento manual aprobado para contabilizar reclasificación de cuentas contables.

NOTA 51

12491 Equipo de Uso Militar no Bélico

Asiento automático asociado a formulario Modificación a la Ejecución de Gastos F-07 de tipo reversión.

NOTA 52

12511 Activos Biológicos

Asientos manuales aprobados para contabilizar reclasificación de cuenta contable

NOTA 53

12611 Equipo de Hogar /Alojamiento

Asientos manuales aprobados para contabilizar transferencia de bienes, reclasificación de cuentas contables.

NOTA 54

12621 Libros, Revistas y Otros Coleccionables

Asiento manual aprobado para contabilizar reclasificación de cuentas contables.



NOTA 55

12651 Herramientas Mayores

Asientos manuales aprobados para contabilizar transferencia de bienes, reclasificación de cuentas contables.

NOTA 56

12811 Construcciones y Mejoras en Bienes de Dominio Privado

Asientos automáticos asociados a formularios Modificación a la Ejecución de Gastos F-07 de tipo reversión y diferencial cambiario.

NOTA 57

12821 Construcciones y Mejoras de Bienes de Dominio Público

Asientos automáticos asociados a formularios Modificación a la Ejecución de Gastos F-07 de tipo reversión y diferencial cambiario.

NOTA 58

12911 Activos Intangibles

Asientos automáticos asociados a formularios Modificación a la Ejecución de Gastos F-07 de tipo reversión y diferencial cambiario y asiento manual para contabilizar descargo definitivo de bienes.

NOTA 59

22211 Títulos y Valores de Deuda Pública Interna de Largo Plazo

Asientos manuales aprobados para contabilizar descuentos generados en la colocación de bonos mediante subasta pública y reclasificación de auxiliares contables.

NOTA 60

22231 Préstamos Internos de la Administración Central de Largo Plazo

Asiento manual aprobado para contabilizar reclasificación de auxiliares contables.

NOTA 61

22235 Préstamos Internos de Empresas Públicas Financieras de Largo Plazo

Asiento manual aprobado para contabilizar reclasificación de auxiliares contables.

NOTA 62

22242 Préstamos del Sector Externo de Largo Plazo

Asientos automáticos asociados a formularios Modificación a la Ejecución de Gastos F-07 de tipo diferencial cambiario.



NOTA 63

22611 Alivios Externos

Asiento automático asociado a formulario Modificación a la Ejecución de Gastos F-07 de tipo corrección.

NOTA 64

61241 Mantenimiento y Reparación de Maquinaria y Equipo

Asientos automáticos asociados a formularios Modificación a la Ejecución de Gastos F-07 de tipo reversión y asiento manual aprobado para contabilizar reclasificación de cuenta contable.

NOTA 65

61251 Servicios Técnicos y Profesionales

Asientos manuales aprobados para contabilizar gastos del Fideicomiso Centro Cívico Gubernamental.

NOTA 66

61261 Servicios Comerciales y Financieros

Asientos manuales aprobados para contabilizar débitos de ajuste por comisiones bancarias pagadas al BCH y gastos del Fideicomiso Centro Cívico Gubernamental.

NOTA 67

61281 Impuestos

Asientos manuales aprobados para contabilizar reclasificación de cuentas contables.

NOTA 68

61291 Otros Servicios no Personales

Asientos automáticos asociados a formularios Modificación a la Ejecución de Gastos F-07 de tipo reversión.

NOTA 69

61311 Productos Alimenticios, Agropecuarios y Forestales

Formularios Ejecución de Gastos F-01 que contabilizaron en el mes posterior a su aprobación y asientos manuales aprobados para contabilizar el consumo de bienes inventariables.

NOTA 70

61312 Textiles y Vestuarios

Asientos manuales aprobados para contabilizar el consumo de bienes inventariables



NOTA 71

61313 Productos de Papel, Cartón e Impresos

Asientos manuales aprobados para contabilizar el consumo de bienes inventariables.

NOTA 72

61314 Productos de Cuero y Caucho

Asientos manuales aprobados para contabilizar el consumo de bienes inventariables.

NOTA 73

61315 Productos Químicos

Formularios Ejecución de Gastos F-01 que contabilizaron en el mes posterior a su aprobación y asientos manuales aprobados para contabilizar el consumo de bienes inventariables.

NOTA 74

61316 Productos Farmacéuticos y Medicinales

Asientos manuales aprobados para contabilizar reclasificación de cuenta.

NOTA 75

61317 Productos Metálicos

Asientos manuales aprobados para contabilizar el consumo de bienes inventariables.

NOTA 76

61318 Productos Minerales no Metálicos

Asientos manuales aprobados para contabilizar el consumo de bienes inventariables.

NOTA 77

61321 Elementos de Limpieza y Aseo Personal

Asientos manuales aprobados para contabilizar el consumo de bienes inventariables.

NOTA 78

61322 Útiles de Escritorio, Oficina y enseñanza

Asientos manuales aprobados para contabilizar el consumo de bienes inventariables.

NOTA 79

61323 Útiles y Materiales Eléctricos

Asientos manuales aprobados para contabilizar el consumo de bienes inventariables.

NOTA 80

61324 Utensilios de Cocina y Comedor

Asientos manuales aprobados para contabilizar el consumo de bienes inventariables.



NOTA 81

61325 Instrumental, Materiales y Suministros Médicos

Asientos manuales aprobados para contabilizar el consumo de bienes inventariables.

NOTA 82

61326 Repuestos y Accesorios

Asientos manuales aprobados para contabilizar el consumo de bienes inventariables.

NOTA 83

61328 Útiles Deportivos, Recreativos y de Rescate

Asientos manuales aprobados para contabilizar el consumo de bienes inventariables.

NOTA 84

61671 Deterioro de Inversiones de Fideicomiso

Asientos manuales aprobados para contabilizar gasto por deterioro en inversiones del Fideicomiso Programa de Vivienda Ciudadana y crédito Solidario (PROVICCSOL).

NOTA 85

61715 Pérdidas en Diferencias de Cambio

Asientos manuales aprobados para contabilizar la fluctuación cambiaria producto de la devaluación de la moneda frente al dólar.

NOTA 86

61716 Pérdidas en Venta de Activos Fijos

Asiento manual aprobado para contabilizar pérdida en venta de bienes adjudicados en subasta pública.

NOTA 87

61911 Baja de Activos Fijos

Asiento manual aprobado para contabilizar descargo de bienes, con base en resoluciones emitidas por la Dirección Nacional de Bienes del Estado.

NOTA 88

62121 Pérdidas en Venta de Títulos y valores

Asientos manuales aprobados para contabilizar descuentos otorgados en la colocación directa de Bonos mediante subasta pública.



NOTA 89

63231 Comisiones y Gastos de Endeudamiento Público de Largo Plazo

Asientos manuales aprobados para contabilizar reclasificación de cuentas contables.

TEGUCIGALPA M.D.C., 03 DE NOVIEMBRE DEL 2025

FIRMA:

NOMBRE:

CONTADOR GENERAL DE LA REPÚBLICA