



Secretaría de
Finanzas
Gobierno de la República

Estados Financieros de la Administración Central

Contaduría General de la República

30 de noviembre, 2025

ÍNDICE

| | Página |
|--|---------------|
| I. Estados Financieros | |
| - Estado de Situación Financiera | 4-6 |
| - Estado de Rendimiento Financiero | 7-9 |
| - Estado de Cambios en los Activos Netos/ Patrimonio Neto | 10 |
| - Estado de Flujos de Efectivo | 11-12 |
| - Análisis a los Estados Financieros | 13-23 |
| II. Notas a los Estados Financieros | |
| - Notas al Estado de Situación Financiera y al Estado de Rendimiento Financiero | 25-222 |
| - Notas el Estado de Cambios en los Activos Netos/ Patrimonio Neto | 223-224 |
| - Notas al Estado de Flujos de Efectivo | 225-234 |
| III. Estados Comparativos Presupuesto-Contabilidad | |
| - Estado Comparativo de los Importes Presupuestados y Devengados de Ingresos | 236-239 |
| - Estado Comparativo de los Importes Presupuestados y Devengados de Gastos | 240-245 |
| - Estado Comparativo de los Importes Contables y Presupuestarios de Ingresos | 246-247 |
| - Estado Comparativo de los Importes Contables y Presupuestarios | 248-250 |
| - Notas a los Estados Comparativos | 251-263 |

CAPÍTULO I

ESTADOS FINANCIEROS



Secretaría de Finanzas

REPÚBLICA DE HONDURAS
ADMINISTRACIÓN CENTRAL
ESTADO DE SITUACIÓN FINANCIERA
AL 30 DE NOVIEMBRE DEL 2025-2024



(Valores en Lempiras)

| Cuenta Contable | Ejercicio Actual 30/11/2025 | Ejercicio Anterior 30/11/2024 | Nota |
|--|---------------------------------|----------------------------------|------|
| 1 ACTIVO | | | |
| 11 Activo Corriente | | | |
| 111 Efectivo y Equivalentes | 26,643,189,189.50 | 42,089,387,790.10 | |
| 1112 Bancos | 26,643,189,189.50 | 42,089,387,790.10 | 1 |
| 112 Inversiones Financieras Corrientes | 368,843,500.00 | 368,843,500.00 | |
| 1123 Préstamos al Sector Privado de Corto Plazo | 368,843,500.00 | 368,843,500.00 | 2 |
| 113 Cuentas a Cobrar Corrientes | 10,759,456,430.84 | 10,483,570,102.72 | |
| 1131 Cuentas a Cobrar Corrientes | 9,935,728,549.41 | 10,151,873,361.43 | 3 |
| 1133 Documentos y Efectos por Cobrar | 51,857,959.07 | 51,938,864.71 | 4 |
| 1135 Anticipos a Instituciones | 119,028,890.81 | 119,028,890.81 | 5 |
| 1136 Otros Anticipos | 100,252,820.17 | 100,458,787.83 | 6 |
| 1137 Deudores por Avaluos | 59,797,872.68 | 59,797,872.68 | 7 |
| 1138 Garantías | 492,790,338.70 | 472,325.26 | 8 |
| 114 Fondos en Fideicomiso | 21,169,869,793.83 | 28,956,623,239.62 | |
| 1141 Fondos en Fideicomiso | 21,169,869,793.83 | 28,956,623,239.62 | 9 |
| 115 Inventarios | 25,366,308,754.18 | 20,845,046,773.20 | |
| 1151 Bienes Inventariables | 22,549,568,785.93 | 18,028,306,804.95 | 10 |
| 1153 Valores y Documentos | 2,816,739,968.25 | 2,816,739,968.25 | 11 |
| 117 Fondos por Reintegrar | 170,000,000.00 | 170,000,000.00 | |
| 1171 Fondos por Reintegrar | 170,000,000.00 | 170,000,000.00 | 12 |
| Total Activo Corriente | <u>84,477,667,668.35</u> | <u>102,913,471,405.64</u> | |
| 12 Activo no Corriente | | | |
| 121 Inversiones Financieras no Corrientes | 198,931,221,918.19 | 182,482,776,111.92 | |
| 1211 Títulos y Valores a Largo Plazo | 3,891,334,470.14 | 8,330,086,447.88 | 13 |
| 1212 Patrimonio Neto de Instituciones Descentralizadas y Empresas Públicas | 147,068,831,562.15 | 128,387,276,503.17 | 14 |
| 1214 Préstamos al Sector Privado de Largo Plazo | 2,758,042,791.84 | 2,497,033,905.68 | 15 |
| 1215 Préstamos a Instituciones del Sector Público de Largo Plazo | 44,188,566,968.43 | 43,268,379,255.19 | 16 |
| 1218 Inversiones Financieras por Contratos de Administración de Fondos | 1,024,446,125.63 | 0.00 | 17 |
| 122 Otros Fondos | 66,182,128.37 | 66,182,128.37 | |
| 1221 Fondos de Conversión de Deuda | 66,182,128.37 | 66,182,128.37 | 18 |
| 123 Propiedad, Planta y Equipo No Concesionada | 5,946,126,729.90 | 5,465,810,811.89 | |
| 1231 Tierras y Terrenos | 3,054,229,914.11 | 2,843,916,061.58 | 19 |
| 1232 Edificios | 2,189,442,662.77 | 2,094,681,297.57 | 20 |
| 1233 Viviendas para el Personal | 10,914,189.04 | 10,914,189.04 | 21 |
| 1235 Instalaciones | 661,577,955.08 | 492,565,974.58 | 22 |
| 1236 Muelles | 6,228,719.78 | 0.00 | 23 |
| 1238 Viviendas Populares | 23,733,289.12 | 23,733,289.12 | 24 |
| 124 Maquinaria y Equipo | 38,203,569,470.50 | 34,544,041,377.04 | |
| 1241 Equipos de Oficina | 2,416,811,351.74 | 2,259,632,250.41 | 25 |
| 1242 Equipos Médicos y Sanitarios | 6,522,686,804.34 | 6,190,046,350.47 | 26 |
| 1243 Equipos Educativos y Recreativos | 2,032,454,462.17 | 1,826,130,437.17 | 27 |
| 1244 Equipos de Transporte | 8,834,692,513.66 | 8,236,338,907.63 | 28 |
| 1245 Equipos de Producción | 2,835,866,641.47 | 2,315,118,354.32 | 29 |
| 1246 Equipos de Comunicaciones | 3,006,062,857.35 | 2,660,584,664.52 | 30 |
| 1247 Equipos de Informática | 6,810,630,409.32 | 6,189,231,377.92 | 31 |
| 1248 Equipo de Seguridad | 2,026,325,759.08 | 1,823,707,000.49 | 32 |
| 1249 Equipo de Uso Militar no Bélico | 3,718,038,671.37 | 3,043,252,034.11 | 33 |
| 125 Activos Biológicos | 55,787,851.71 | 1,880,000.00 | |
| 1251 Activos Biológicos | 55,787,851.71 | 1,880,000.00 | 34 |



Secretaría de Finanzas

REPÚBLICA DE HONDURAS
ADMINISTRACIÓN CENTRAL
ESTADO DE SITUACIÓN FINANCIERA
AL 30 DE NOVIEMBRE DEL 2025-2024



(Valores en Lempiras)

| Cuenta Contable | Ejercicio Actual 30/11/2025 | Ejercicio Anterior 30/11/2024 | Nota |
|--|----------------------------------|----------------------------------|------|
| 126 Otros Bienes | 1,513,840,404.07 | 1,532,225,245.75 | |
| 1261 Equipo de Hogar /Alojamiento | 1,341,905,212.85 | 1,321,749,116.53 | 35 |
| 1262 Libros, Revistas y Otros Coleccionables | 38,196,880.41 | 36,962,883.63 | 36 |
| 1265 Herramientas Mayores | 118,942,655.36 | 152,740,922.88 | 37 |
| 1266 Equipo para Laboratorio No Médico | 14,795,655.45 | 20,772,322.71 | 38 |
| 127 Bienes de Dominio Público | 18,539,881,290.77 | 18,192,622,360.13 | |
| 1271 Aeropuertos | 33,911,336.88 | 33,911,336.88 | 39 |
| 1272 Obras Urbanísticas | 2,166,117,293.58 | 1,963,119,105.23 | 40 |
| 1273 Obras Hidráulicas | 542,150,103.64 | 407,083,347.82 | 41 |
| 1274 Carreteras, Calles y Puentes | 15,797,702,556.67 | 15,788,508,570.20 | 42 |
| 128 Construcciones | 147,413,631,871.21 | 130,969,515,383.78 | |
| 1281 Construcciones y Mejoras en Bienes de Dominio Privado | 41,992,587,338.95 | 37,848,595,848.52 | 43 |
| 1282 Construcciones y Mejoras de Bienes de Dominio Público | 105,421,044,532.26 | 93,120,919,535.26 | 44 |
| 129 Activos Inmateriales | 5,307,356,126.43 | 4,740,448,250.22 | |
| 1291 Activos Intangibles | 5,307,356,126.43 | 4,740,448,250.22 | 45 |
| Total Activo no Corriente | <u>415,977,597,791.15</u> | <u>377,995,501,669.10</u> | |
| 13 Activos en Concesión | | | |
| 131 Propiedad, Planta y Equipo en Concesión | 12,000.00 | 12,000.00 | |
| 1311 Tierras y Terrenos en Concesión | 12,000.00 | 12,000.00 | 46 |
| 135 Bienes de Dominio Público en Concesión | 6,873,226,179.03 | 6,858,483,805.71 | |
| 1351 Aeropuertos en Concesión | 1,512,999,743.61 | 1,512,999,743.61 | 47 |
| 1354 Carreteras, Calles y Puentes en Concesión | 5,360,226,435.42 | 5,345,484,062.10 | 48 |
| 137 Construcciones en Concesión | 9,486,164,119.49 | 9,102,525,473.32 | |
| 1371 Construcciones en Concesión | 9,486,164,119.49 | 9,102,525,473.32 | 49 |
| Total Activos en Concesión | <u>16,359,402,298.52</u> | <u>15,961,021,279.03</u> | |
| TOTAL ACTIVO | 516,814,667,758.02 | 496,869,994,353.77 | |
| 2 PASIVO | | | |
| 21 Pasivo Corriente | | | |
| 211 Cuentas por Pagar | 47,693,821,388.01 | 37,276,281,871.84 | |
| 2111 Cuentas por Pagar | 5,250,173,068.89 | 4,491,908,166.48 | 50 |
| 2112 Remuneraciones por Pagar | 1,089,827,445.91 | 451,895,349.93 | 51 |
| 2113 Aportes y Retenciones por Pagar | 10,232,128,588.31 | 9,503,088,332.19 | 52 |
| 2114 Cargas Fiscales | 19,506,279.84 | 126,353,868.56 | 53 |
| 2115 Donaciones, Transferencias y Subsidios por Pagar | 5,590,108,490.38 | 5,684,563,805.20 | 54 |
| 2116 Deuda Pública Interna por Pagar | 19,058,430.24 | 19,058,430.24 | 55 |
| 2117 Deuda Pública Externa por Pagar | 2,765,385,721.04 | 671,533,618.79 | 56 |
| 2118 Devoluciones por Pagar | 22,493,804,144.84 | 16,289,500,833.25 | 57 |
| 2119 Otras Cuentas por Pagar | 233,829,218.56 | 38,379,467.20 | 58 |
| 213 Fondos de Terceros | 2,926,992,670.34 | 5,146,544,563.37 | |
| 2131 Fondos de Terceros en Custodia y Garantía | 2,926,992,670.34 | 5,146,544,563.37 | 59 |
| 214 Cuentas por Pagar Ejercicios Anteriores | 5,846,100,042.54 | 6,813,107,406.05 | |
| 2141 Cuentas por Pagar Ejercicios Anteriores | 486,415,186.47 | 1,070,939,235.43 | 60 |
| 2142 Sueldos por Pagar de Ejercicios Anteriores | 136,995,809.64 | 138,559,256.31 | 61 |
| 2143 Contribuciones y Deducciones por Pagar de Ejercicios Anteriores | 252,658,875.07 | 553,264,110.13 | 62 |
| 2144 Cargas Fiscales por Pagar de Ejercicios Anteriores | 15,075,253.74 | 14,716,962.82 | 63 |
| 2145 Transferencias y Subsidios por Pagar de Ejercicios Anteriores | 4,920,778,352.18 | 4,882,328,939.92 | 64 |
| 2147 Deuda Pública Interna por Pagar de Ejercicios Anteriores | 1,393.88 | 1,393.88 | 65 |
| 2149 Prestamos y Títulos por Pagar de Ejercicios Anteriores | 34,175,171.56 | 153,297,507.56 | 66 |
| 215 Fondos por Reintegrar | 15,000,000.00 | 15,000,000.00 | |
| 2151 Fondos por Reintegrar | 15,000,000.00 | 15,000,000.00 | 67 |



Secretaría de Finanzas



REPÚBLICA DE HONDURAS
ADMINISTRACIÓN CENTRAL
ESTADO DE SITUACIÓN FINANCIERA
AL 30 DE NOVIEMBRE DEL 2025-2024



(Valores en Lempiras)

| Cuenta Contable | Ejercicio Actual 30/11/2025 | Ejercicio Anterior 30/11/2024 | Nota |
|---|-----------------------------------|-----------------------------------|------|
| 218 Fideicomiso por Pagar de Ejercicios Anteriores | 551,843,253.92 | 587,616,066.92 | |
| 2181 Fideicomiso por Pagar de Ejercicios Anteriores | 551,843,253.92 | 587,616,066.92 | 68 |
| Total Pasivo Corriente | <u>57,033,757,354.81</u> | <u>49,838,549,908.18</u> | |
| 22 Pasivo no Corriente | | | |
| 221 Deudas de Largo Plazo | 6,748,366,253.49 | 6,340,281,307.32 | |
| 2211 Deudas de Largo Plazo | 6,748,366,253.49 | 6,340,281,307.32 | 69 |
| 222 Endeudamiento de Largo Plazo | 464,383,446,082.21 | 433,385,326,671.96 | |
| 2221 Deuda Pública Interna | 168,894,724,085.11 | 156,055,838,458.05 | 70 |
| 2222 Préstamos Internos del Sector Privado de Largo Plazo | 1,601,920,278.65 | 2,021,653,380.20 | 71 |
| 2223 Préstamos Internos del Sector Público de Largo Plazo | 52,372,409,388.07 | 48,338,737,124.47 | 72 |
| 2224 Deuda Pública Externa | 241,514,392,330.38 | 226,969,097,709.24 | 73 |
| 223 Otros Pasivos no Corrientes | 4,351,160,503.26 | 4,613,040,220.52 | |
| 2231 Otros Pasivos no Corrientes | 4,351,160,503.26 | 4,613,040,220.52 | 74 |
| 226 Alivios | 28,362,262,671.54 | 28,712,405,948.23 | |
| 2261 Alivios | 28,362,262,671.54 | 28,712,405,948.23 | 75 |
| Total Pasivo no Corriente | <u>503,845,235,510.50</u> | <u>473,051,054,148.03</u> | |
| TOTAL PASIVO | 560,878,992,865.31 | 522,889,604,056.21 | |
| 3 PATRIMONIO | | | |
| 31 Hacienda Pública | | | |
| 311 Capital | 146,947,091,278.71 | 128,265,536,219.73 | |
| 3111 Capital | 146,947,091,278.71 | 128,265,536,219.73 | 76 |
| 314 Resultados | (191,011,416,386.00) | (154,285,145,922.17) | |
| 3141 Resultados Acumulados de Ejercicios Anteriores | (191,109,358,519.98) | (170,713,712,788.81) | 77 |
| 3142 Resultados del Ejercicio | 97,942,133.98 | 16,428,566,866.64 | 78 |
| Total Hacienda Pública | <u>(44,064,325,107.29)</u> | <u>(26,019,609,702.44)</u> | |
| TOTAL PATRIMONIO | (44,064,325,107.29) | (26,019,609,702.44) | |
| TOTAL PASIVO Y PATRIMONIO | 516,814,667,758.02 | 496,869,994,353.77 | |

TEGUCIGALPA M.D.C., 01 DE DICIEMBRE DEL 2025

FIRMA:  

NOMBRE:

CONTADOR GENERAL DE LA REPÚBLICA



Secretaría de Finanzas

REPÚBLICA DE HONDURAS
ADMINISTRACIÓN CENTRAL
ESTADO DE RENDIMIENTO FINANCIERO
DEL 01 DE ENERO AL 30 DE NOVIEMBRE DEL 2025-2024



(Valores en Lempiras)

| Cuenta Contable | | Ejercicio Actual 30/11/2025 | Ejercicio Anterior 30/11/2024 | Nota |
|-----------------|--|--------------------------------|----------------------------------|------|
| 5 | INGRESOS | | | |
| 51 | Ingresos Tributarios | | | |
| 511 | Impuestos Directos | 155,779,274,632.67 | 142,488,783,817.78 | |
| 5111 | Impuestos sobre la Renta | 48,314,130,377.70 | 43,525,197,924.67 | 79 |
| 5112 | Impuestos sobre la Propiedad | 906,629,627.57 | 887,871,821.70 | 80 |
| 5114 | Impuestos sobre la Riqueza Neta | 500,009,517.69 | 411,546,973.76 | 81 |
| 5115 | Impuestos sobre la Producción, Consumo y Ventas | 86,369,507,455.92 | 80,028,786,948.34 | 82 |
| 5116 | Impuestos de Servicios y Actividades Específicas | 10,674,884,807.19 | 9,337,372,852.35 | 83 |
| 5117 | Impuestos a las Importaciones | 8,013,966,383.37 | 7,192,986,370.97 | 84 |
| 5119 | Impuestos por Clasificar | 1,000,146,463.23 | 1,105,020,925.99 | 85 |
| | Total Ingresos Tributarios | 155,779,274,632.67 | 142,488,783,817.78 | |
| 52 | Ingresos no Tributarios | | | |
| 521 | Impuestos Indirectos | 5,608,373,426.52 | 5,412,622,038.35 | |
| 5211 | Tasas | 2,119,284,671.71 | 1,767,710,586.98 | 86 |
| 5212 | Derechos | 1,200,448,701.99 | 1,515,851,009.91 | 87 |
| 5213 | Cánones y Regalías | 805,994,011.29 | 855,901,468.68 | 88 |
| 5214 | Multas | 1,033,773,077.41 | 874,346,689.00 | 89 |
| 5216 | Otros no Tributarios | 448,872,964.12 | 398,812,283.78 | 90 |
| | Total Ingresos no Tributarios | 5,608,373,426.52 | 5,412,622,038.35 | |
| 53 | Ingresos de Operación | | | |
| 531 | Ingresos por Ventas | 17,859,994.10 | 33,052,230.30 | |
| 5311 | Venta de Bienes | 17,859,994.10 | 33,052,230.30 | 91 |
| 532 | Venta de Servicios | 1,031,639,996.55 | 1,002,687,175.16 | |
| 5321 | Venta de Servicios | 1,031,639,996.55 | 1,002,687,175.16 | 92 |
| 534 | Ingresos Financieros | 17,717.11 | 35,906.89 | |
| 5342 | Comisiones | 17,717.11 | 35,906.89 | 93 |
| | Total Ingresos de Operación | 1,049,517,707.76 | 1,035,775,312.35 | |
| 54 | Ingresos de No Operación | | | |
| 541 | Intereses | 740,755,392.63 | 563,254,180.67 | |
| 5411 | Intereses por Préstamos | 23,094,371.52 | 2,717,974.29 | 94 |
| 5412 | Intereses por Depósitos | 114,396,094.96 | 13,955,087.69 | 95 |
| 5413 | Intereses por Títulos y Valores | 603,264,926.15 | 546,581,118.69 | 96 |
| 542 | Alquileres | 34,732,975.61 | 31,640,224.02 | |
| 5421 | Alquileres | 34,732,975.61 | 31,640,224.02 | 97 |
| 544 | Ingresos Varios de No Operación | 10,034,003.13 | 11,610,217.00 | |
| 5441 | Ingresos Varios de No Operación | 10,034,003.13 | 11,610,217.00 | 98 |
| | Total Ingresos de no Operación | 785,522,371.37 | 606,504,621.69 | |
| 55 | Donaciones y Transferencias | | | |
| 551 | Donaciones Corrientes | 105,289,184.82 | 50,522,714.06 | |
| 5512 | Donaciones Corrientes del Sector Externo | 105,289,184.82 | 50,522,714.06 | 99 |
| 552 | Donaciones de Capital | 2,426,926,192.98 | 2,109,272,472.72 | |
| 5522 | Donaciones de Capital Recibidas del Sector Externo | 2,426,926,192.98 | 2,109,268,874.46 | 100 |
| 5523 | Donaciones de Capital Recibidas del Sector Privado | 0.00 | 3,598.26 | 101 |
| 553 | Transferencias Corrientes | 441,764,524.27 | 540,483,351.18 | |
| 5531 | Transferencias Corrientes del Sector Público | 441,764,524.27 | 540,483,351.18 | 102 |
| 554 | Transferencias de Capital | 5,530,060,295.86 | 3,091,405,749.79 | |
| 5541 | Transferencias de Capital Recibidas del Sector Publico | 5,507,514,188.16 | 3,042,880,485.42 | 103 |
| 5542 | Transferencias de Capital Recibidas del Sector Externo | 22,546,107.70 | 48,525,264.37 | 104 |
| | Total Donaciones y Transferencias | 8,504,040,197.93 | 5,791,684,287.75 | |



Secretaría de Finanzas

REPÚBLICA DE HONDURAS
ADMINISTRACIÓN CENTRAL
ESTADO DE RENDIMIENTO FINANCIERO
DEL 01 DE ENERO AL 30 DE NOVIEMBRE DEL 2025-2024



(Valores en Lempiras)

| Cuenta Contable | | Ejercicio Actual 30/11/2025 | Ejercicio Anterior 30/11/2024 | Nota |
|-----------------|--|--------------------------------|----------------------------------|------|
| 56 | Otros Ingresos | | | |
| 561 | Otros Ingresos | 3,076,386,788.87 | 1,289,786,748.79 | |
| 5611 | Ganancias | 2,908,576,481.28 | 1,027,050,012.00 | 105 |
| 5612 | Ingresos Varios | 167,810,307.59 | 262,736,736.79 | 106 |
| | Total Otros Ingresos | 3,076,386,788.87 | 1,289,786,748.79 | |
| | TOTAL INGRESOS | 174,803,115,125.12 | 156,625,156,826.71 | |
| 6 | GASTOS | | | |
| 61 | Gastos de Consumo | | | |
| 611 | Servicios Personales | 73,617,548,335.26 | 63,874,021,391.25 | |
| 6111 | Remuneraciones | 73,617,548,335.26 | 63,874,021,391.25 | 107 |
| 612 | Servicios no Personales | 11,697,203,795.95 | 9,321,962,965.44 | |
| 6121 | Servicios Básicos | 984,926,051.49 | 1,030,874,510.12 | 108 |
| 6122 | Alquileres y Derechos | 2,104,808,238.90 | 1,822,181,875.95 | 109 |
| 6123 | Mantenimiento y Reparación de Bienes | 326,702,261.16 | 261,717,257.16 | 110 |
| 6124 | Mantenimiento y Reparación de Maquinaria y Equipo | 294,491,585.34 | 205,377,419.81 | 111 |
| 6125 | Servicios Técnicos y Profesionales | 2,997,344,236.01 | 2,549,950,643.17 | 112 |
| 6126 | Servicios Comerciales y Financieros | 3,515,183,890.91 | 1,784,188,257.67 | 113 |
| 6127 | Pasajes, Viáticos y otros Gastos de Viaje | 659,763,347.74 | 550,865,416.90 | 114 |
| 6128 | Impuestos, Derechos, Tasas, Gastos Judiciales y Premios | 370,411,282.58 | 879,066,283.37 | 115 |
| 6129 | Otros Servicios no Personales | 443,572,901.82 | 237,741,301.29 | 116 |
| 613 | Materiales y Suministros | 4,931,185,244.19 | 4,386,442,133.52 | |
| 6131 | Materiales y Suministros | 4,931,185,244.19 | 4,386,442,133.52 | 117 |
| 6132 | Materiales y Suministros Diversos | 31,848,374.99 | 122,022,872.63 | 118 |
| 616 | Deterioro | 676,984.46 | 0.00 | |
| 6167 | Deterioro de Inversiones | 676,984.46 | 0.00 | 119 |
| 617 | Pérdidas Contingenciales | 12,650,866,966.01 | 3,661,055,566.79 | |
| 6171 | Pérdidas | 12,650,866,966.01 | 3,661,055,566.79 | 120 |
| 619 | Baja de Activos | 34,848,696.55 | 3,201,078.55 | |
| 6191 | Baja de Activos | 34,848,696.55 | 3,201,078.55 | 121 |
| | Total Gastos de Consumo | 102,964,178,397.41 | 81,368,706,008.18 | |
| 62 | Gastos Financieros de Corto Plazo | | | |
| 621 | Gastos Financieros de Corto Plazo | 1,669,589,245.70 | 978,660,387.02 | |
| 6212 | Perdidas en Venta de Títulos y valores | 1,669,589,245.70 | 978,660,387.02 | 122 |
| | Total Gastos Financieros de Corto Plazo | 1,669,589,245.70 | 978,660,387.02 | |
| 63 | Gastos Financieros de Largo Plazo | | | |
| 631 | Intereses por Títulos y Valores de Largo Plazo | 9,138,685,260.88 | 5,421,604,253.74 | |
| 6311 | Intereses por Títulos y Valores de Largo Plazo | 9,138,685,260.88 | 5,421,604,253.74 | 123 |
| 632 | Intereses de Préstamos Internos de Largo Plazo | 13,152,012,575.99 | 10,214,023,075.27 | |
| 6321 | Intereses de Préstamos del Sector Privado de Largo Plazo | 156,784,510.70 | 145,768,787.17 | 124 |
| 6322 | Intereses de Préstamos del Sector Público de Largo Plazo | 2,029,338,008.46 | 2,108,910,098.48 | 125 |
| 6323 | Comisiones y Gastos de Endeudamiento Público de Largo Plazo | 577,412,690.59 | 470,080,360.11 | 126 |
| 6325 | Intereses, Comisiones y Otros Gastos de Deuda Pública Externa de Largo Plazo | 10,388,477,366.24 | 7,489,263,829.51 | 127 |
| | Total Gastos Financieros de Largo Plazo | 22,290,697,836.87 | 15,635,627,329.01 | |
| 643 | Transferencias Corrientes | 19,115,656,796.94 | 17,003,527,408.17 | |
| 6431 | Transferencias Corrientes al Sector Público | 10,633,106,975.64 | 11,807,707,892.85 | 128 |
| 6432 | Transferencias Corrientes al Sector Externo | 441,674,104.08 | 234,541,140.76 | 129 |
| 6433 | Transferencias Corrientes al Sector Privado | 8,040,875,717.22 | 4,961,278,374.56 | 130 |
| 644 | Transferencias de Capital | 13,951,517,048.49 | 12,068,882,114.56 | |
| 6441 | Transferencias de Capital al Sector Público | 13,301,062,864.87 | 11,684,579,224.43 | 131 |
| 6443 | Transferencias de Capital al Sector Privado | 650,454,183.62 | 384,302,890.13 | 132 |



Secretaría de Finanzas

REPÚBLICA DE HONDURAS
ADMINISTRACIÓN CENTRAL
ESTADO DE RENDIMIENTO FINANCIERO
DEL 01 DE ENERO AL 30 DE NOVIEMBRE DEL 2025-2024



(Valores en Lempiras)

| Cuenta Contable | | Ejercicio Actual 30/11/2025 | Ejercicio Anterior 30/11/2024 | Nota |
|--|------------------|--------------------------------|----------------------------------|------|
| 645 Subsidios Corrientes | | 5,019,562,629.08 | 5,414,221,875.62 | |
| 6451 Subsidios Corrientes al Sector Público | 3,607,224,916.40 | | 4,843,415,277.70 | 133 |
| 6452 Subsidios Corrientes al Sector Privado | 1,412,337,712.68 | | 570,806,597.92 | 134 |
| 646 Subsidios de Capital | | 49,509,230.83 | 47,829,114.90 | |
| 6461 Subsidios de Capital al Sector Público | 49,509,230.83 | | 47,829,114.90 | 135 |
| Total Donaciones, Transferencias y Subsidios | | 38,136,245,705.34 | 34,534,460,513.25 | |
| 65 Otros Gastos | | | | |
| 651 Otros Gastos | | 9,644,461,805.82 | 7,679,135,722.61 | |
| 6513 Otros Gastos Corrientes | 8,363,219,442.94 | | 6,156,767,954.66 | 136 |
| 6514 Otros Gastos de Capital | 1,186,529,406.00 | | 1,460,375,229.00 | 137 |
| 6517 Gastos para Atención de Desastres o Emergencias | 94,712,956.88 | | 61,992,538.95 | 138 |
| Total Otros Gastos | | 9,644,461,805.82 | 7,679,135,722.61 | |
| TOTAL GASTOS | | 174,705,172,991.14 | 140,196,589,960.07 | |
| 7 Cuentas de Cierre | | | | |
| 71 Cuentas de Cierre | | | | |
| 711 Cuentas de Cierre | | 97,942,133.98 | 16,428,566,866.64 | |
| 711 Cuentas de Cierre | 97,942,133.98 | | 16,428,566,866.64 | 139 |
| Total Cuentas de Cierre | | 97,942,133.98 | 16,428,566,866.64 | |
| TOTAL CUENTAS DE CIERRE | | 97,942,133.98 | 16,428,566,866.64 | |
| 3142 Resultados del Ejercicio | | 97,942,133.98 | 16,428,566,866.64 | |

TEGUCIGALPA M.D.C., 01 DE DICIEMBRE DEL 2025

FIRMA:

NOMBRE:

CONTADOR GENERAL DE LA REPÚBLICA



Secretaría de Finanzas

REPÚBLICA DE HONDURAS
ADMINISTRACIÓN CENTRAL
ESTADO DE CAMBIOS EN LOS ACTIVOS NETOS/ PATRIMONIO NETO
AL 30 DE NOVIEMBRE DEL 2025-2024



(Valores en Lempiras)

| Concepto | Capital | Reservas | Revaluos | Resultados | Totales | Nota |
|---|---------------------------|-------------|-------------|-----------------------------|----------------------------|----------|
| Saldo al 30 de noviembre del 2024 | 128,265,536,219.73 | 0.00 | 0.00 | (154,285,145,922.17) | (26,019,609,702.44) | |
| 1 Cambio en Políticas Contables/ Corrección de Errores | 0.00 | 0.00 | 0.00 | (36,824,212,597.81) | (36,824,212,597.81) | 1 |
| Saldo Re Expresado | 128,265,536,219.73 | 0.00 | 0.00 | (191,109,358,519.98) | (62,843,822,300.25) | |
| Cambios en los Activos Netos/ Patrimonio Neto | | | | | | |
| 2 Incremento/ Disminución de Capital | 18,681,555,058.98 | 0.00 | 0.00 | 0.00 | 18,681,555,058.98 | 2 |
| 3 Incremento/ Disminución de Reservas | 0.00 | 0.00 | 0.00 | 0.00 | 0.00 | |
| 4 Ganancia/ Pérdida por Revaluación de Propiedad | 0.00 | 0.00 | 0.00 | 0.00 | 0.00 | |
| 5 Resultado del Período | 0.00 | 0.00 | 0.00 | 97,942,133.98 | 97,942,133.98 | 3 |
| Ingreso y Gasto Totalmente Reconocido Durante el Período | 18,681,555,058.98 | 0.00 | 0.00 | 97,942,133.98 | 18,779,497,192.96 | |
| | | | | | 0.00 | |
| Saldo al 31 de octubre del 2025 | 146,947,091,278.71 | 0.00 | 0.00 | (191,011,416,386.00) | (44,064,325,107.29) | |

TEGUCIGALPA M.D.C., 01 DE DICIEMBRE DEL 2025

FIRMA:

NOMBRE:

CONTADOR GENERAL DE LA REPÚBLICA



Secretaría de Finanzas

REPÚBLICA DE HONDURAS
ADMINISTRACIÓN CENTRAL
ESTADO DE FLUJOS DE EFECTIVO
AL 30 DE NOVIEMBRE DEL 2025 - 2024



(Valores en Lempiras)

| Código | Descripción | Ejercicio Actual 30/11/2025 | Ejercicio Anterior 30/11/2024 | Nota |
|--|---|--------------------------------|----------------------------------|------|
| FLUJOS DE EFECTIVO POR ACTIVIDADES DE OPERACIÓN | | | | |
| 3142 | Resultados del Ejercicio | 97,942,133.98 | 16,428,566,866.64 | |
| Movimientos en Capital Neto de Trabajo: | | | | |
| Incrementos | | 8,780,229,705.96 | 23,118,529,733.41 | |
| 1131 | Cuentas a Cobrar Corrientes | 216,144,812.02 | 0.00 | |
| 1133 | Documentos y Efectos por Cobrar | 80,905.64 | 3,725,023.56 | |
| 1136 | Otros Anticipos | 205,967.66 | 94,032.34 | |
| 2111 | Cuentas por Pagar | 758,264,902.41 | 0.00 | 1 |
| 2112 | Remuneraciones por Pagar | 637,932,095.98 | 0.00 | 2 |
| 2113 | Aportes y Retenciones por Pagar | 729,040,256.12 | 2,377,936,634.94 | 3 |
| 2114 | Cargas Fiscales | 0.00 | 118,186,713.88 | |
| 2115 | Donaciones, Transferencias y Subsidios por Pagar | 0.00 | 2,363,840,841.46 | |
| 2118 | Devoluciones por Pagar | 6,204,303,311.59 | 13,046,389,987.87 | 4 |
| 2119 | Otras Cuentas por Pagar | 195,449,751.36 | 0.00 | |
| 2131 | Fondos de Terceros en Custodia y Garantía | 0.00 | 243,449,784.72 | |
| 2141 | Cuentas por Pagar Ejercicios Anteriores | 0.00 | 432,484,455.18 | |
| 2142 | Sueldos por Pagar de Ejercicios Anteriores | 0.00 | 1,063,494.15 | |
| 2143 | Contribuciones y Deducciones por Pagar de Ejercicios Anteriores | 0.00 | 402,086,175.42 | |
| 2144 | Cargas Fiscales por Pagar de Ejercicios Anteriores | 358,290.92 | 0.00 | |
| 2145 | Transferencias y Subsidios por Pagar de Ejercicios Anteriores | 38,449,412.26 | 4,129,272,589.89 | |
| Disminuciones | | 8,321,127,521.68 | 5,458,025,383.01 | |
| 1131 | Cuentas a Cobrar Corrientes | 0.00 | 1,119,391,786.99 | |
| 1138 | Garantías | 492,318,013.44 | 0.00 | |
| 1151 | Bienes Inventariables | 4,521,261,980.98 | 3,372,869,488.12 | 5 |
| 1153 | Valores y Documentos | 0.00 | 201,644.00 | |
| 2111 | Cuentas por Pagar | 0.00 | 904,506,660.59 | |
| 2112 | Remuneraciones por Pagar | 0.00 | 39,311,089.43 | |
| 2114 | Cargas Fiscales | 106,847,588.72 | 0.00 | |
| 2115 | Donaciones, Transferencias y Subsidios por Pagar | 94,455,314.82 | 0.00 | |
| 2119 | Otras Cuentas por Pagar | 0.00 | 21,283,174.92 | |
| 2131 | Fondos de Terceros en Custodia y Garantía | 2,219,551,893.03 | 0.00 | 6 |
| 2141 | Cuentas por Pagar Ejercicios Anteriores | 584,524,048.96 | 0.00 | 7 |
| 2142 | Sueldos por Pagar de Ejercicios Anteriores | 1,563,446.67 | 0.00 | |
| 2143 | Contribuciones y Deducciones por Pagar de Ejercicios Anteriores | 300,605,235.06 | 0.00 | |
| 2144 | Cargas Fiscales por Pagar de Ejercicios Anteriores | 0.00 | 461,538.96 | |
| Flujos Netos de Efectivo por Actividades de Operación | | 557,044,318.26 | 34,089,071,217.04 | |
| FLUJOS DE EFECTIVO POR ACTIVIDADES DE INVERSIÓN | | | | |
| Incrementos | | 12,673,365,304.48 | 2,204,913,291.15 | |
| 1141 | Fondos en Fideicomiso | 7,786,753,445.79 | 1,909,156,210.60 | 8 |
| 1211 | Títulos y Valores a Largo Plazo | 4,438,751,977.74 | 0.00 | 9 |
| 1265 | Herramientas Mayores | 33,798,267.52 | 0.00 | |
| 1266 | Equipo para Laboratorio No Medico | 5,976,667.26 | 0.00 | |
| 2211 | Deudas de Largo Plazo | 408,084,946.17 | 295,757,080.55 | |
| Disminuciones | | 43,156,656,584.32 | 44,012,921,171.09 | |
| 1211 | Títulos y Valores a Largo Plazo | 0.00 | 1,639,086,822.21 | |
| 1212 | Patrimonio Neto de Instituciones Descentralizadas y Empresas Publicas | 18,681,555,058.98 | 23,554,124,386.01 | 10 |
| 1214 | Préstamos al Sector Privado de Largo Plazo | 261,008,886.16 | 314,350,369.16 | |
| 1215 | Préstamos a Instituciones del Sector Público de Largo Plazo | 920,187,713.24 | 1,816,025,402.00 | 11 |
| 1218 | Inversiones Financieras por Contratos de Administración de Fondos | 1,024,446,125.63 | 0.00 | 12 |
| 1231 | Tierras y Terrenos | 210,313,852.53 | 402,317,156.44 | |
| 1232 | Edificios | 94,761,365.20 | 352,826,049.11 | |
| 1235 | Instalaciones | 169,011,980.50 | 3,394,484.38 | |
| 1236 | Muelles | 6,228,719.78 | 0.00 | |
| 1241 | Equipos de Oficina | 157,179,101.33 | 196,015,593.54 | |
| 1242 | Equipos Medicos y Sanitarios | 332,640,453.87 | 1,498,836,997.66 | |
| 1243 | Equipos Educativos y Recreativos | 206,324,025.00 | 44,525,813.63 | |
| 1244 | Equipos de Transporte | 598,353,606.03 | 834,963,209.54 | 13 |
| 1245 | Equipos de Producción | 520,748,287.15 | 110,994,749.87 | 14 |
| 1246 | Equipos de Comunicaciones | 345,478,192.83 | 419,786,230.70 | |
| 1247 | Equipos de Informatica | 621,399,031.40 | 597,747,259.44 | 15 |
| 1248 | Equipo de Seguridad | 202,618,758.59 | 564,093,750.63 | |
| 1249 | Equipo de Uso Militar no Bélico | 674,786,637.26 | 255,583,151.00 | 16 |
| 1251 | Activos Biológicos | 53,907,851.71 | 0.00 | |
| 1261 | Equipo de Hogar / Alojamiento | 20,156,096.32 | 36,537,598.85 | |
| 1262 | Libros, Revistas y Otros Coleccionables | 1,233,996.78 | 674,937.85 | |
| 1265 | Herramientas Mayores | 0.00 | 53,178,436.90 | |
| 1266 | Equipo para Laboratorio No Medico | 0.00 | 9,167,212.90 | |
| 1272 | Obras Urbanísticas | 202,998,188.35 | 256,270,664.98 | |



Secretaría de Finanzas

REPÚBLICA DE HONDURAS
ADMINISTRACIÓN CENTRAL
ESTADO DE FLUJOS DE EFECTIVO
AL 30 DE NOVIEMBRE DEL 2025 - 2024



(Valores en Lempiras)

| Código | Descripción | Ejercicio Actual 30/11/2025 | Ejercicio Anterior 30/11/2024 | Nota |
|---|--|--------------------------------|----------------------------------|------|
| 1273 | Obras Hidráulicas | 135,066,755.82 | 22,403,209.86 | |
| 1274 | Carreteras, Calles y Puentes | 9,193,986.47 | 81,722,331.76 | |
| 1281 | Construcciones y Mejoras de Bienes de Dominio Privado | 4,143,991,490.43 | 2,116,091,234.81 | 17 |
| 1282 | Construcciones y Mejoras de Bienes de Dominio Público | 12,300,124,997.00 | 7,098,407,355.24 | 18 |
| 1291 | Activos Intangibles | 566,907,876.21 | 1,117,863,988.39 | 19 |
| 1354 | Carreteras, Calles y Puentes en Concesión | 14,742,373.32 | 21,984,563.83 | |
| 1371 | Construcciones en Concesión | 383,638,646.17 | 295,757,080.55 | |
| 2161 | Fondos en Fideicomiso por Pagar | 0.00 | 47,963,116.55 | |
| 2181 | Fideicomiso por Pagar de Ejercicios Anteriores | 35,772,813.00 | 0.00 | |
| 2231 | Otros Pasivos no Corrientes | 261,879,717.26 | 250,228,013.30 | |
| Flujos Netos de Efectivo por Actividades de Inversión | | -30,483,291,279.84 | -41,808,007,879.94 | |
| FLUJOS DE EFECTIVO POR ACTIVIDADES DE FINANCIAMIENTO | | | | |
| Incrementos | | 52,193,259,673.03 | 51,413,631,630.89 | |
| 2117 | Deuda Pública Externa por Pagar | 2,093,852,102.25 | 350,221,274.59 | 20 |
| 2221 | Deuda Pública Interna | 12,838,885,627.06 | 5,840,347,770.69 | 21 |
| 2223 | Préstamos Internos del Sector Público de Largo Plazo | 4,033,672,263.60 | 2,734,865,431.11 | 22 |
| 2224 | Deuda Pública Externa | 14,545,294,621.14 | 18,934,072,768.49 | 23 |
| 3111 | Capital | 18,681,555,058.98 | 23,554,124,386.01 | 24 |
| Disminuciones | | 37,713,211,312.05 | 45,375,894,434.19 | |
| 2149 | Préstamos y Títulos por Pagar de Ejercicios Anteriores | 119,122,336.00 | 0.00 | |
| 2222 | Préstamos Internos del Sector Privado de Largo Plazo | 419,733,101.55 | 419,733,101.56 | |
| 2261 | Alivios | 350,143,276.69 | 1,344,103,512.36 | |
| 3141 | Resultados Acumulados de Ejercicios Anteriores | 36,824,212,597.81 | 43,612,057,820.27 | |
| Flujos Netos de Efectivo por Actividades de Financiamiento | | 14,480,048,360.98 | 6,037,737,196.70 | |
| Incremento/ (Disminución) Neta en el Efectivo y Equivalentes al Efectivo | | -15,446,198,600.60 | -1,681,199,466.20 | |
| Efectivo y Equivalentes al Efectivo al Inicio del Ejercicio | | 42,089,387,790.10 | 43,770,587,256.30 | |
| Efectivo y Equivalentes al Efectivo al Final del Ejercicio | | 26,643,189,189.50 | 42,089,387,790.10 | |

TEGUCIGALPA M.D.C., 01 DE DICIEMBRE DEL 2025

FIRMA:

NOMBRE:

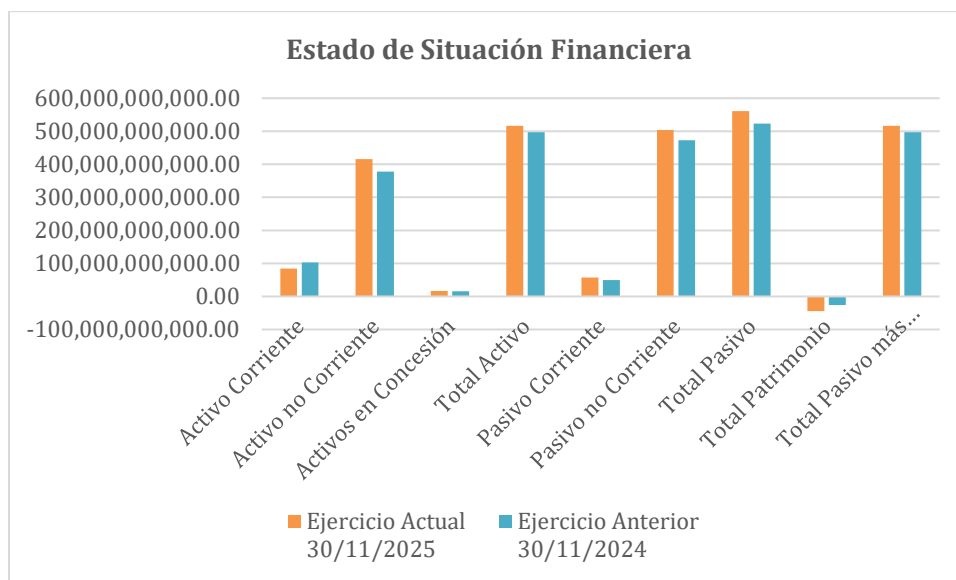
CONTADOR GENERAL DE LA REPÚBLICA



**ANÁLISIS A LOS ESTADOS FINANCIEROS DE LA ADMINISTRACIÓN CENTRAL
AL 30 DE NOVIEMBRE DEL 2025-2024**

**República de Honduras
Administración Central
Estado de Situación Financiera
Al 30 noviembre del 2025-2024**

| Cuenta Contable | Ejercicio Actual 30/11/2025 | Ejercicio Anterior 30/11/2024 | Variación |
|--|--|--|---------------------------|
| Activo Corriente | 84,477,667,668.35 | 102,913,471,405.64 | -18,435,803,737.29 |
| Activo no Corriente | 415,977,597,791.15 | 377,995,501,669.10 | 37,982,096,122.05 |
| Activos en Concesión | 16,359,402,298.52 | 15,961,021,279.03 | 398,381,019.49 |
| Total Activo | 516,814,667,758.02 | 496,869,994,353.77 | 19,944,673,404.25 |
| Pasivo Corriente | 57,033,757,354.81 | 49,838,549,908.18 | 7,195,207,446.63 |
| Pasivo no Corriente | 503,845,235,510.50 | 473,051,054,148.03 | 30,794,181,362.47 |
| Total Pasivo | 560,878,992,865.31 | 522,889,604,056.21 | 37,989,388,809.10 |
| Total Patrimonio | -44,064,325,107.29 | -26,019,609,702.44 | -18,044,715,404.85 |
| Total Pasivo más Patrimonio | 516,814,667,758.02 | 496,869,994,353.77 | 19,944,673,404.25 |



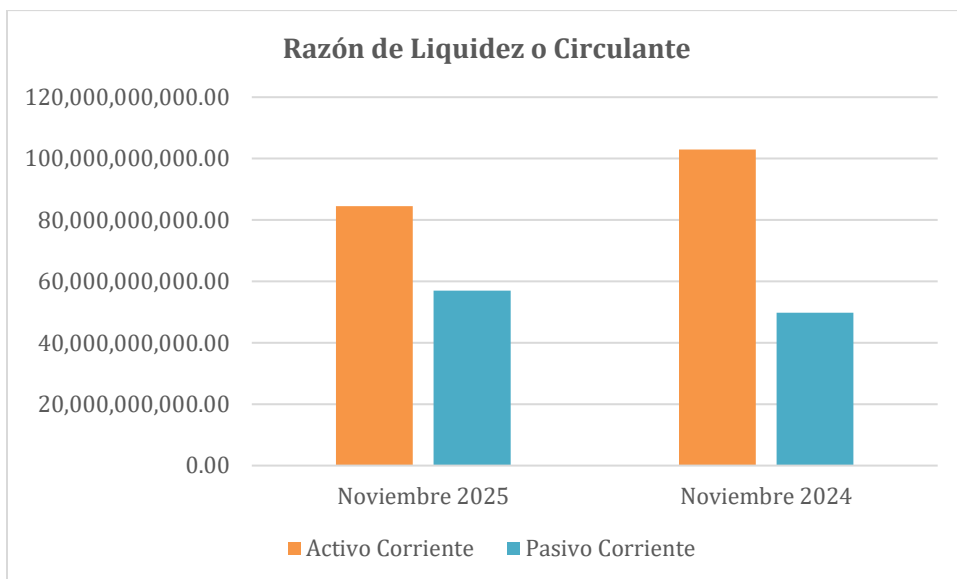


Razón de Liquidez o Circulante

Esta razón financiera mide la habilidad de la Administración Central para satisfacer sus obligaciones a corto plazo, y es una de las más utilizadas.

La razón circulante se calcula dividiendo los activos circulantes entre los pasivos circulantes. Los activos circulantes normalmente incluyen efectivo, valores negociables, cuentas por cobrar e inventarios, los pasivos circulantes se forman de cuentas por pagar, pagarés a corto plazo, vencimientos circulantes de deudas a corto plazo y otros gastos acumulados. La razón circulante indica el grado en el cual los derechos de los acreedores a corto plazo se encuentran cubiertos por los activos que se espera que se conviertan en efectivo en un periodo más o menos igual al del vencimiento de las obligaciones.

| Descripción | Noviembre 2025 | Noviembre 2024 |
|------------------|-------------------|--------------------|
| Activo Corriente | 84,477,667,668.35 | 102,913,471,405.64 |
| Pasivo Corriente | 57,033,757,354.81 | 49,838,549,908.18 |
| Veces | 1.48 | 2.06 |



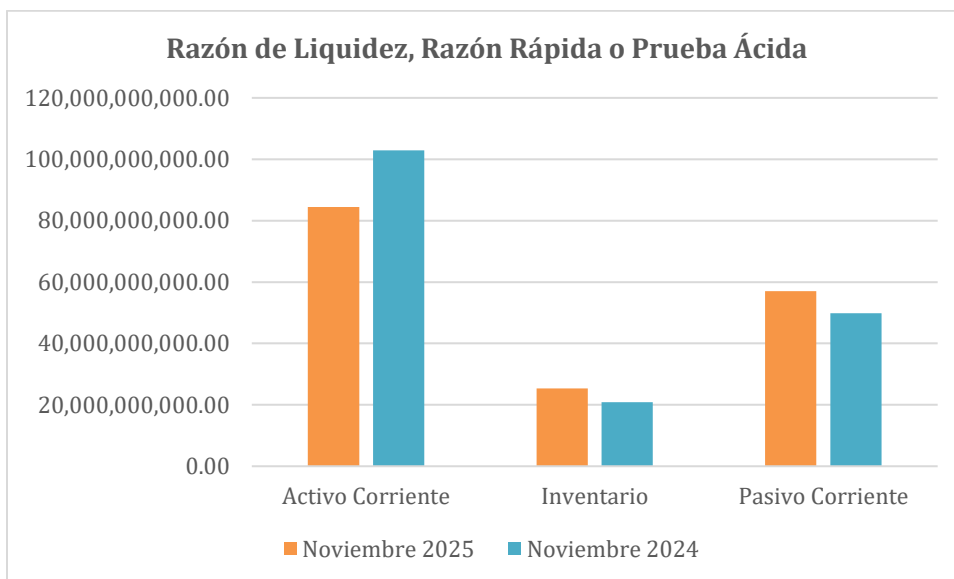
Al 30 de noviembre de 2025, la cobertura de los Activos Corrientes sobre los Pasivos Corrientes es de 1.48 veces, con relación al 30 de noviembre de 2024, que fue de 2.06 veces, existe una disminución de 0.58 veces.



Razón de Liquidez, Razón Rápida o Prueba Ácida

Esta razón mide la habilidad de la Administración Central para liquidar sus obligaciones a corto plazo. A diferencia de la razón anterior, ésta excluye los inventarios por ser considerada la parte menos líquida, para de igual forma medir la capacidad de pago de obligaciones a corto plazo.

| Descripción | Noviembre 2025 | Noviembre 2024 |
|------------------|-------------------|--------------------|
| Activo Corriente | 84,477,667,668.35 | 102,913,471,405.64 |
| Inventario | 25,366,308,754.18 | 20,845,046,773.20 |
| Pasivo Corriente | 57,033,757,354.81 | 49,838,549,908.18 |
| Veces | 1.04 | 1.65 |



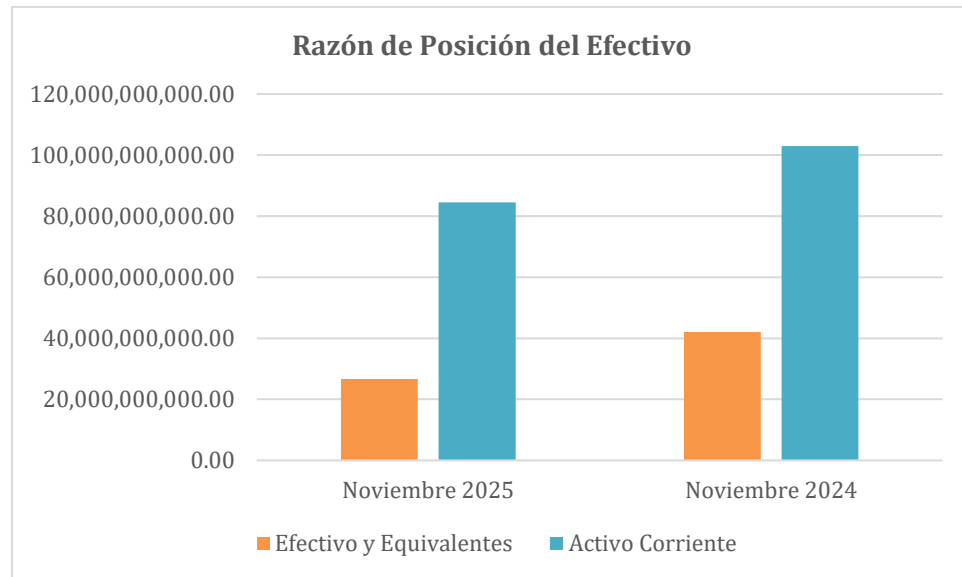
Al 30 de noviembre de 2025, los Activos Corrientes cubren en 1.04 veces a los Pasivos Corrientes, con relación al 30 de noviembre de 2024 que fue de 1.65 veces hay una disminución de 0.61 veces.

Razón de Posición del Efectivo

Es otro índice que mide la liquidez y muestra la relación del efectivo propiamente dicho al activo corriente y proporciona la posición del efectivo.



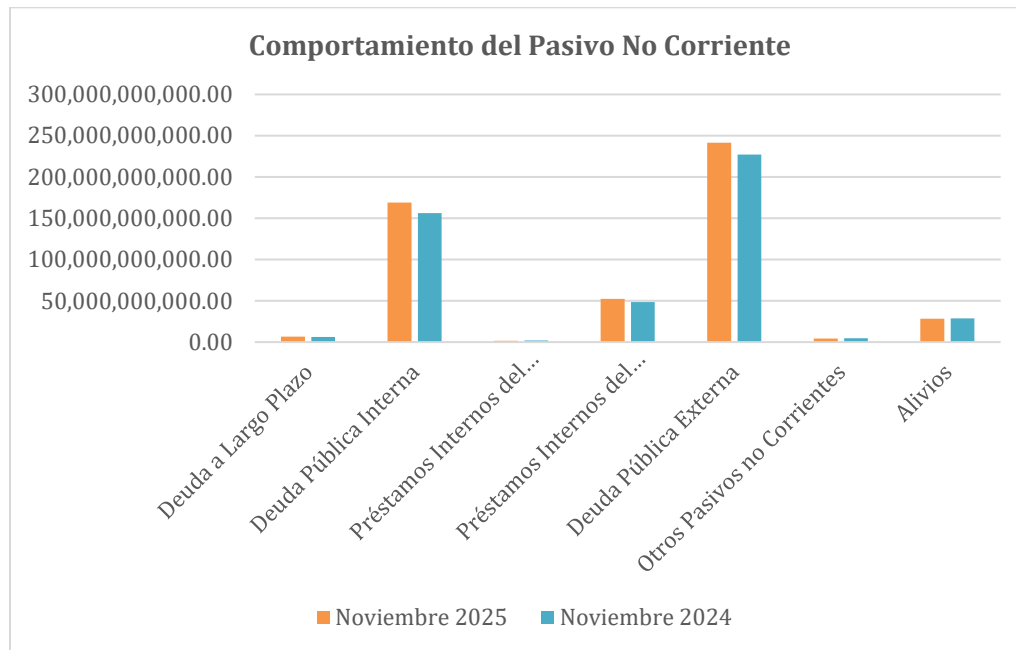
| Descripción | Noviembre 2025 | Noviembre 2024 |
|-------------------------|-------------------|--------------------|
| Efectivo y Equivalentes | 26,643,189,189.50 | 42,089,387,790.10 |
| Activo Corriente | 84,477,667,668.35 | 102,913,471,405.64 |
| Indicador | 32% | 41% |



Al 30 de noviembre de 2025, el efectivo representa el 32% del Activo Corriente, con relación al 30 de noviembre de 2024, que fue de 41%, el indicador presenta una disminución de 9%.

Comportamiento del Pasivo no Corriente

| Descripción | Noviembre 2025 | Noviembre 2024 | Variación |
|--|---------------------------|---------------------------|--------------------------|
| Deuda a Largo Plazo | 6,748,366,253.49 | 6,340,281,307.32 | 408,084,946.17 |
| Deuda Pública Interna | 168,894,724,085.11 | 156,055,838,458.05 | 12,838,885,627.06 |
| Préstamos Internos del Sector Privado de Largo Plazo | 1,601,920,278.65 | 2,021,653,380.20 | -419,733,101.55 |
| Préstamos Internos del Sector Público de Largo Plazo | 52,372,409,388.07 | 48,338,737,124.47 | 4,033,672,263.60 |
| Deuda Pública Externa | 241,514,392,330.38 | 226,969,097,709.24 | 14,545,294,621.14 |
| Otros Pasivos no Corrientes | 4,351,160,503.26 | 4,613,040,220.52 | -261,879,717.26 |
| Alivios | 28,362,262,671.54 | 28,712,405,948.23 | -350,143,276.69 |
| Total Pasivo no Corriente | 503,845,235,510.50 | 473,051,054,148.03 | 30,794,181,362.47 |



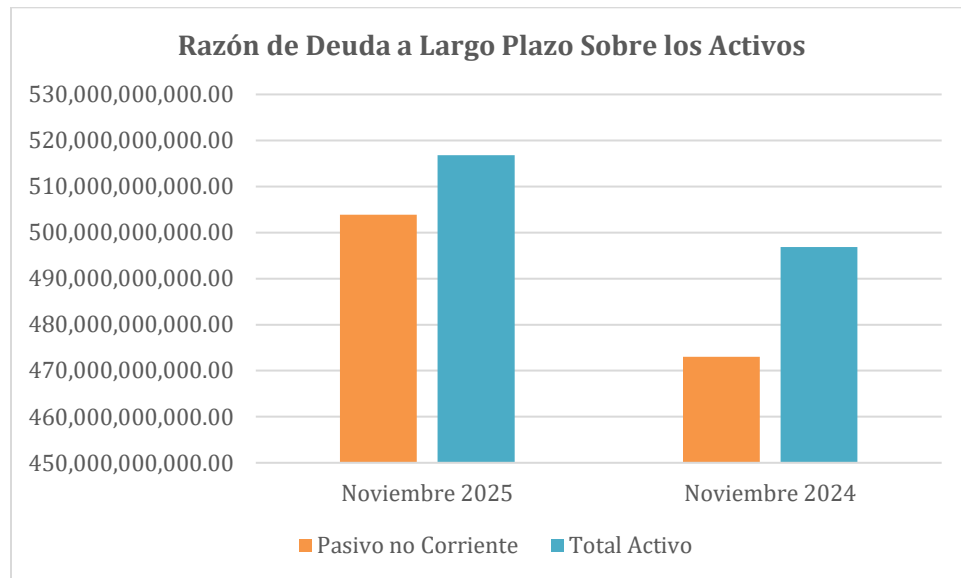
Al 30 de noviembre de 2025, el valor total del pasivo no corriente ascendió a L503,845,235,510.50; en comparación con el pasivo no corriente del 31 de octubre de 2024 que fue de L473,051,054,148.03 este aumentó en L30,794,181,362.47

El comportamiento es causado por el incremento de la Deuda Pública Interna y de la Deuda Pública Externa que pasaron de L383,024,936,167.29 a L410,409,116,415.49 aumentando en L27,384,180,248.20; asimismo, por la disminución de los Préstamos Internos del Sector Privado y de los Alivios que pasaron de L30,734,059,328.43 a L29,964,182,950.19 disminuyendo en L769,876,378.24

Razón de Deuda a Largo Plazo Sobre los Activos

Esta razón mide la relación porcentual entre el pasivo no corriente y los activos totales, indicando de qué forma se invierte el activo total de la Administración Central.

| Descripción | Noviembre 2025 | Noviembre 2024 |
|---------------------|--------------------|--------------------|
| Pasivo no Corriente | 503,845,235,510.50 | 473,051,054,148.03 |
| Total Activo | 516,814,667,758.02 | 496,869,994,353.77 |
| Indicador | 97% | 95% |



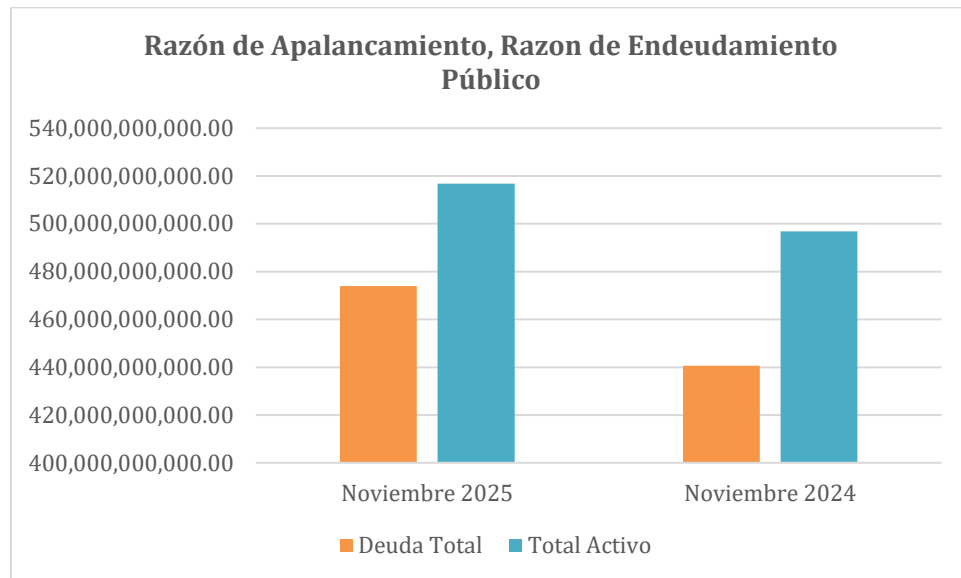
Al 30 de noviembre de 2025, el 97% del Activo cubre el total del Pasivo No Corriente, con relación al 30 de noviembre de 2024 que fue de 95% el indicador aumentó en 2%.

Razón de Apalancamiento, Razón de Endeudamiento Público

La razón de Apalancamiento mide el grado en el cual la Administración Central se ha financiado mediante deuda. Para aplicar esta razón financiera se toman en consideración los Activos del Estado de Situación Financiera de la Administración Central.

Representa el porcentaje de fondos de participación de los Organismos Financiadores (Deuda Pública) ya sea en el corto o largo plazo, en los activos indica qué porcentaje de los activos totales se ha financiado con recursos de terceros (endeudamiento).

| Descripción | Noviembre 2025 | Noviembre 2024 |
|--------------|--------------------|--------------------|
| Deuda Total | 473,950,433,052.42 | 440,569,498,929.75 |
| Total Activo | 516,814,667,758.02 | 496,869,994,353.77 |
| Indicador | 92% | 89% |

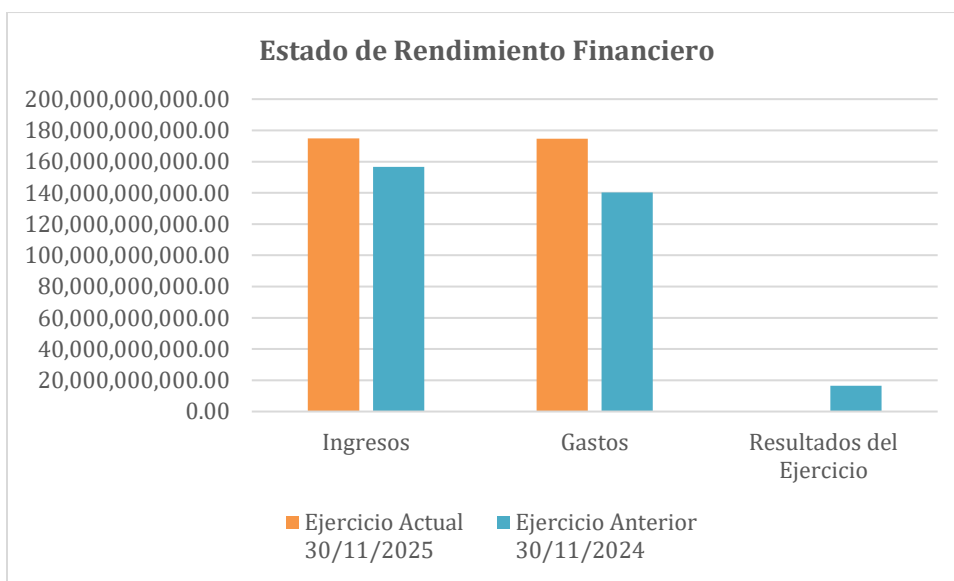


Al 30 de noviembre de 2025 el 92% de los Activos se financió con endeudamiento público, con relación al 30 de noviembre de 2024, que fue de 89%, el indicador aumentó en 3%.



República de Honduras
Administración Central
Estado de Rendimiento Financiero
Al 30 de noviembre del 2025-2024

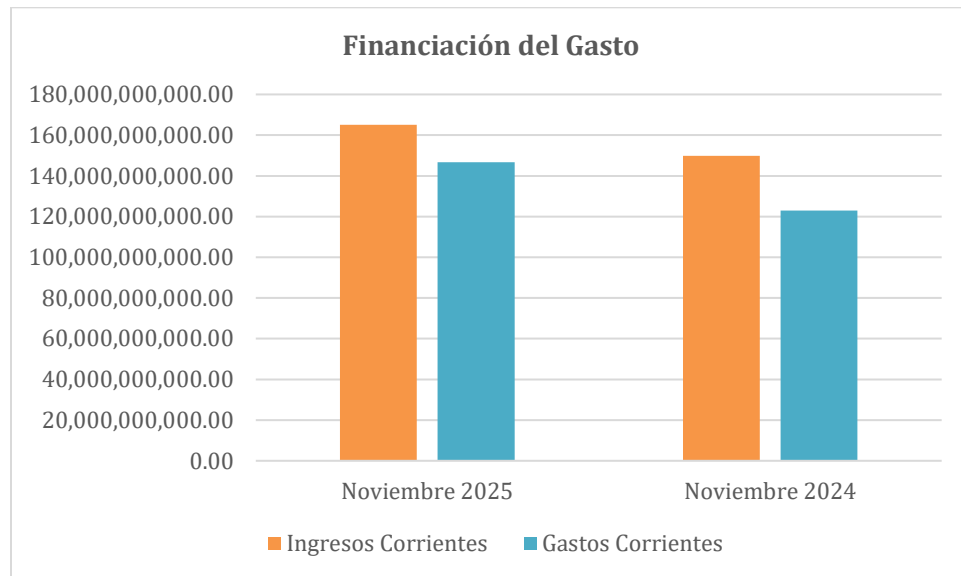
| Cuenta Contable | Ejercicio Actual 30/11/2025 | Ejercicio Anterior 30/11/2024 | Variación |
|---------------------------------|--------------------------------|----------------------------------|---------------------------|
| Ingresos | 174,803,115,125.12 | 156,625,156,826.71 | 18,177,958,298.41 |
| Gastos | 174,705,172,991.14 | 140,196,589,960.07 | 34,508,583,031.07 |
| Resultados del Ejercicio | 97,942,133.98 | 16,428,566,866.64 | -16,330,624,732.66 |



Financiación del Gasto

Este indicador relaciona los ingresos corrientes con los gastos corrientes e informa en qué medida los gastos se financiaron con ingresos corrientes o con deuda.

| Descripción | Noviembre 2025 | Noviembre 2024 |
|---------------------|--------------------|--------------------|
| Ingresos Corrientes | 165,011,088,557.15 | 149,782,198,670.16 |
| Gastos Corrientes | 146,736,511,701.92 | 122,893,254,317.32 |
| Indicador | 88.93% | 82.05% |

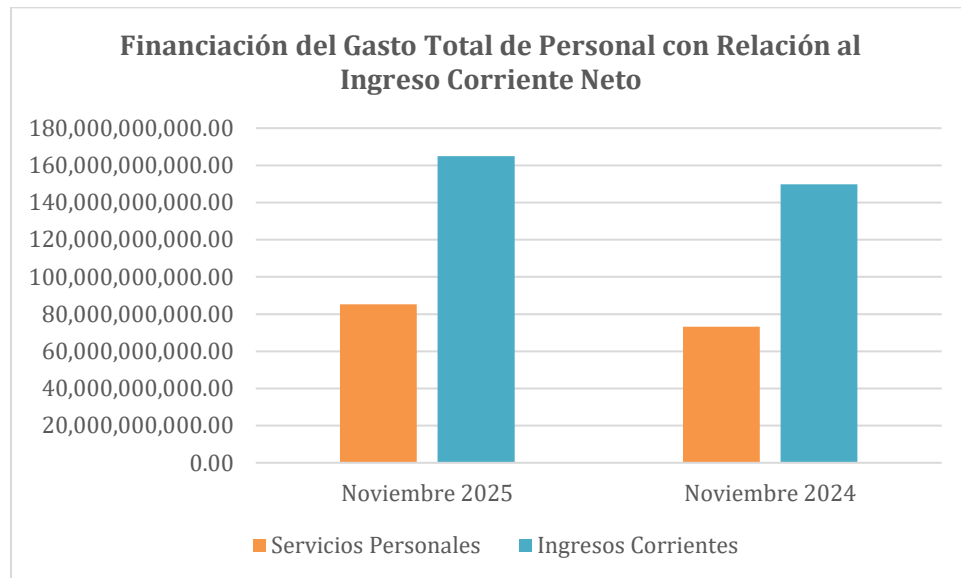


Del 01 de enero al 30 de noviembre de 2025, del 100% de los Ingresos Corrientes el 88.93% fue para cubrir Gastos Corrientes, con relación al porcentaje que se cubrió de los ingresos del 01 de enero al 30 de noviembre de 2024 que fue de 82.05% el indicador aumentó en 6.88%.

Financiamiento del Gasto de Personal con relación al Ingreso Corriente Neto

Este indicador relaciona los ingresos corrientes con los gastos totales de personal, e informa en qué medida los gastos se financiaron con ingresos corrientes.

| Descripción | Noviembre 2025 | Noviembre 2024 |
|----------------------|--------------------|--------------------|
| Servicios Personales | 85,314,752,131.21 | 73,195,984,356.69 |
| Ingresos Corrientes | 165,011,088,557.15 | 149,782,198,670.16 |
| Indicador | 51.70% | 48.87% |

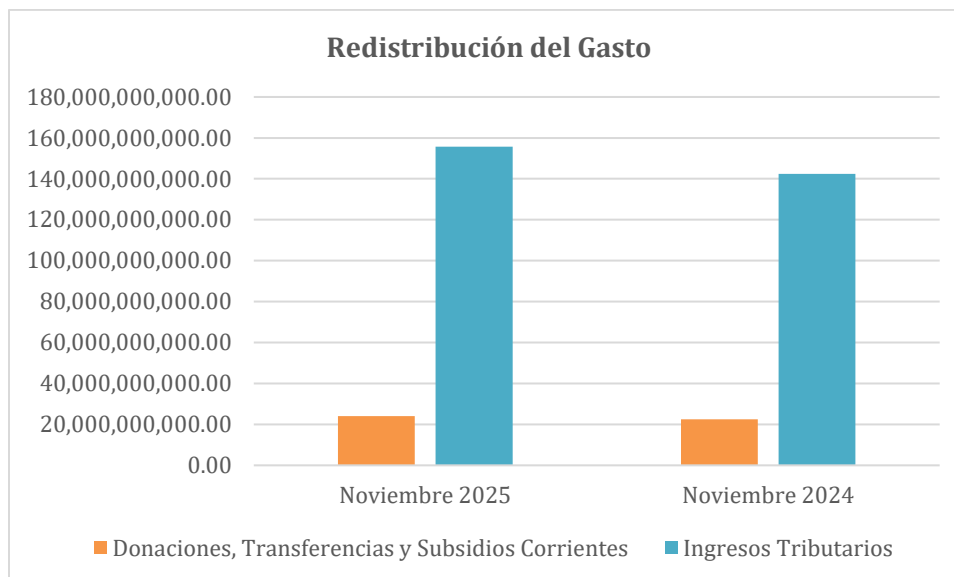


Del 01 de enero al 30 de noviembre de 2025, del 100% de los Ingresos Corrientes el 51.70% fue para cubrir los gastos de personal, con relación al porcentaje que se cubrió de los ingresos del 01 de enero al 30 de noviembre de 2024 que fue de 48.87% el indicador aumentó en un 2.83%.

Redistribución del Gasto

El indicador de redistribución del gasto relaciona las Donaciones, Transferencias y Subsidios Corrientes con los Ingresos Tributarios e informa en qué medida los impuestos pagados por los obligados tributarios se destinan a satisfacer las necesidades públicas, sin que exista una contraprestación de bienes, servicios o derechos a favor de quien transfiere los recursos.

| Descripción | Noviembre 2025 | Noviembre 2024 |
|---|--------------------|--------------------|
| Donaciones, Transferencias y Subsidios Corrientes | 24,135,219,426.02 | 22,417,749,283.79 |
| Ingresos Tributarios | 155,779,274,632.67 | 142,488,783,817.78 |
| Indicador | 15.49% | 15.73% |



Del 01 de enero al 30 de noviembre de 2025, el 15.49% de los Ingresos Tributarios se destinaron a Donaciones, Transferencias y Subsidio, con relación al porcentaje que se destinó de los ingresos del 01 de enero al 30 de noviembre de 2024, que fue de 15.73% el indicador disminuyó en 0.24%.

TEGUCIGALPA M.D.C., 01 DE DICIEMBRE DEL 2025

FIRMA:

NOMBRE:

CONTADOR GENERAL DE LA REPÚBLICA

CAPÍTULO II

NOTAS A LOS

ESTADOS FINANCIEROS



**NOTAS AL ESTADO DE SITUACIÓN FINANCIERA Y AL ESTADO DE RENDIMIENTO
FINANCIERO DE LA ADMINISTRACIÓN CENTRAL
AL 30 DE NOVIEMBRE DEL 2025**

NOTA 1

1112 Bancos

El artículo No. 355 de la Constitución de la República y el No. 84 de la Ley Orgánica del Presupuesto contemplan que todos los fondos del Sector Público deberán depositarse en el sistema de Cuenta Única de Tesorería (CUT) que abrirá la Tesorería General de la República en el Banco Central de Honduras.

La Secretaría de Finanzas tiene aperturadas en el Banco Central de Honduras, cuentas en moneda nacional, cuentas en moneda extranjera, cuentas especiales y otras cuentas, administradas por la Tesorería General de la República, para fines específicos y plenamente justificados y está integrada por las subcuentas:

| Código | Descripción | 30/11/2025 | 30/11/2024 | Variación |
|----------------|------------------------------------|--------------------------|--------------------------|---------------------------|
| 11121 | Cuenta Única de la Tesorería (CUT) | 16,509,081,744.84 | 19,860,268,358.02 | -3,351,186,613.18 |
| 11122 | Cuentas en Moneda Nacional | 526,800,604.65 | 468,883,754.34 | 57,916,850.31 |
| 11123 | Cuentas en Moneda Extranjera | 2,099,307,765.18 | 13,489,842,139.96 | -11,390,534,374.78 |
| 11125 | Cuentas Especiales | 6,887,964,420.66 | 7,985,089,765.91 | -1,097,125,345.25 |
| 11128 | Otras Cuentas Bancarias | 620,034,654.17 | 285,303,771.87 | 334,730,882.30 |
| Totales | | 26,643,189,189.50 | 42,089,387,790.10 | -15,446,198,600.60 |

11121 Cuenta Única de Tesorería (CUT)

Tiene como principal propósito racionalizar el manejo de los fondos públicos, mediante la centralización de la liquidez en la Secretaría de Finanzas, permitiendo eliminar recursos ociosos, si los hubiere, derivados de la multiplicidad de cuentas individuales en las instituciones y unidades ejecutoras.

El saldo de la cuenta refleja la disponibilidad de efectivo en moneda nacional y moneda extranjera, en las cuentas bancarias aperturadas en el Banco Central de Honduras y a nivel del Sistema de Administración Financiera Integrada (SIAFI) la disponibilidad se refleja en libretas que pertenecen a las instituciones de la Administración Central, Instituciones Descentralizadas, Empresas Públicas, Universidades y la Alcaldía Municipal del Distrito Central que operan con la CUT:



| Descripción | 30/11/2025 | 30/11/2024 | Variación |
|---|--------------------------|--------------------------|------------------------|
| Saldos en Moneda Nacional | | | |
| Administración Central | 10,565,951,909.01 | 9,682,718,170.78 | 883,233,738.23 |
| Alcaldía Municipal del Distrito Central | 1.95 | 5,231.02 | -5,229.07 |
| Comisión para la Defensa y la Promoción de la Competencia. | 33,136,762.24 | 21,797,588.46 | 11,339,173.78 |
| Confederación Deportiva Autónoma de Honduras | 12,067,269.98 | 9,596,490.90 | 2,470,779.08 |
| Consejo Nacional Supervisor de Cooperativas. | 63,086,521.93 | 54,696,572.76 | 8,389,949.17 |
| Comité Nac.de Prevenc.Contra Tortura,Tratos Crueles,Inho Degradantes | 2,749,247.09 | 5,317,950.34 | -2,568,703.25 |
| Empresa de Correos de Honduras | 3,988,959.90 | 6,311,002.74 | -2,322,042.84 |
| Empresa Nacional de Energía Eléctrica | 428,456,149.28 | 1,560,158,289.53 | -1,131,702,140.25 |
| Empresa Nacional Portuaria | 101,176,251.74 | 20,181,190.38 | 80,995,061.36 |
| Empresa Hondureña de Telecomunicaciones | 54,397.87 | 0.00 | 54,397.87 |
| Ferrocarril Nacional de Honduras | 12,067,065.98 | 7,027,725.22 | 5,039,340.76 |
| Instituto Hondureño de Antropología e Historia | 45,986,488.01 | 33,196,240.49 | 12,790,247.52 |
| Instituto Hondureño de Ciencia, Tecnología e Innovación | 101,637,302.70 | 21,087,530.94 | 80,549,771.76 |
| Instituto Hondureño de Mercadeo Agrícola | 67,692,348.97 | 219,456,801.66 | -151,764,452.69 |
| Instituto Hondureño de Turismo | 529,040,121.53 | 454,925,020.70 | 74,115,100.83 |
| Instituto Hondureño para la Prevención y Tratamiento del Alcohol Drogas y Familia | 85,440,238.50 | 75,479,655.48 | 9,960,583.02 |
| Instituto Nacional Agrario | 93,502,844.19 | 72,975,859.24 | 20,526,984.95 |
| Instituto Nacional de Estadísticas | 102,067,227.81 | 181,375,873.66 | -79,308,645.85 |
| Servicio Autónomo Nacional de Acueductos y Alcantarillados | 146,540,338.59 | 167,272,728.05 | -20,732,389.46 |
| Suplidora Nacional de Productos Básicos | 120,591,121.79 | 177,157,620.11 | -56,566,498.32 |
| Universidad de Ciencias Forestales | 28,231,336.18 | 116,243,641.53 | -88,012,305.35 |
| Universidad Nacional de Agricultura | 51,229,733.90 | 247,783,382.67 | -196,553,648.77 |
| Sub Total | 12,594,693,639.14 | 13,134,764,566.66 | -540,070,927.52 |
| Saldos en Dólares | | | |
| Administración Central | 2,898,265,774.45 | 4,878,233,681.29 | -1,979,967,906.84 |
| Alcaldía Municipal del Distrito Central | 62,395.62 | 2,936,203.48 | -2,873,807.86 |



| Descripción | 30/11/2025 | 30/11/2024 | Variación |
|---|--------------------------|--------------------------|--------------------------|
| Confederación Deportiva Autónoma de Honduras | 4,163.73 | 4,038.84 | 124.89 |
| Empresa de Correos de Honduras | 1,057,911.34 | 958,702.98 | 99,208.36 |
| Empresa Nacional de Energía Eléctrica | 69,953,750.37 | 6,489,835.01 | 63,463,915.36 |
| Empresa Nacional Portuaria | 424,934,201.45 | 1,450,016,459.34 | -1,025,082,257.89 |
| Instituto Hondureño de Antropología e Historia | 18,968.27 | 18,938.11 | 30.16 |
| Instituto Hondureño de Ciencia, Tecnología e Innovación | 1,142.61 | 1,139.62 | 2.99 |
| Instituto Hondureño de Turismo | 344,507,277.10 | 330,981,929.74 | 13,525,347.36 |
| Instituto Nacional Agrario | 127.75 | 127.17 | 0.58 |
| Instituto Nacional de Estadísticas | 75,500.67 | 75,500.67 | 0.00 |
| Universidad de Ciencias Forestales | 4,721,477.63 | 4,647,611.10 | 73,866.53 |
| Universidad Nacional de Agricultura | 1,136,822.70 | 55,806.78 | 1,081,015.92 |
| Sub Total | 3,744,739,513.69 | 6,674,419,974.13 | -2,929,680,460.44 |
| Saldos en Euros | | | |
| Administración Central | 168,320,228.06 | 50,100,824.60 | 118,219,403.46 |
| Empresa Nacional de Energía Eléctrica | 628,706.69 | 635,483.59 | -6,776.90 |
| Empresa Nacional Portuaria | -2,907.69 | 65,023.78 | -67,931.47 |
| Instituto Hondureño de Turismo | 702,564.95 | 282,485.26 | 420,079.69 |
| Sub Total | 169,648,592.01 | 51,083,817.23 | 118,564,774.78 |
| Totales | 16,509,081,744.84 | 19,860,268,358.02 | -3,351,186,613.18 |

El saldo negativo presentado en la Empresa Nacional Portuaria corresponde a diferenciales cambiarios que están pendientes de contabilizar.

El saldo de las libretas de las Instituciones Descentralizadas, Empresas Públicas, Universidades y la Alcaldía Municipal del Distrito Central registradas en la subcuenta 11121 Cuenta Única de Tesorería, debe ser consistente con la sumatoria de saldos que estas instituciones tienen registradas en la subcuenta 21313 Fondos de Terceros en la CUT, la diferencia reflejada entre las dos subcuentas se debe a:

- En la alcaldía Municipal del Distrito Central, la Secretaría de Gobernación, Justicia y Descentralización institución cabecera, no ha registrado en el Sistema de Administración Financiera Integrada, los formularios de Ejecución de Gastos (F-01) por el traslado de los fondos de la Cuenta Especial a las Libretas Operativas de la Cuenta Única del Tesoro; traslados que se realizaron durante la gestión 2025.



- En la Empresa Nacional de Energía Eléctrica, la Secretaría de Energía, institución cabecera, no ha registrado en el Sistema de Administración Financiera Integrada, el total de formularios de Ejecución de Gastos (F-01) por el traslado de los fondos de la Cuenta Especial a las Libretas Operativas de la Cuenta Única del Tesoro; traslados que se realizaron durante la gestión 2025 y por formularios Modificación a la Ejecución de Gastos F-07 de reversión y relacionados con la cuenta contable 11316 Cuentas por Cobrar Corrientes, que combinaron dos entes contables.
- En el Instituto Nacional de Estadísticas, la Secretaría de la Presidencia, institución cabecera, no registró en el Sistema de Administración Financiera Integrada, los Documentos de Ejecución del Gasto (F-01) por el monto total de los traslados de fondos de la Cuenta Especial a las Libretas Operativas de la Cuenta Única del Tesoro; traslados que se realizaron durante la gestión 2025.
- En la Empresa Nacional Portuaria corresponde a asiento manual registrado por fluctuación cambiaria que no afectaron el código del auxiliar de la institución

Libretas en Moneda Nacional

Aumentos:

- Por Transferencias entre Cuentas (TEC) otorgadas por las cuentas especiales para la ejecución de los proyectos administrados por las Instituciones del Sector Público.
- Transferencias entre Cuentas (TEC) recibidas de la Cuenta General de Ingresos por concepto de ingresos tributarios y no tributarios.
- Transferencias entre Libretas (TRL) que se realizan de la libreta principal de la Tesorería General de la República a las libretas de las instituciones de la Administración Central.
- Depósitos realizados por las instituciones Descentralizadas que operan con la Cuenta Única de Tesorería (CUT).

Disminuciones:

- Por pago de gastos presupuestados por las instituciones de la Administración Central, realizados mediante Transferencias Bancarias (TRB).
- Pagos del servicio de la deuda pública interna de la Administración Central.



- Pago de comisiones bancarias mediante débitos de ajuste realizados por TGR y registrados contablemente por las instituciones del Sector Público, y las comisiones bancarias cobradas por BCH registradas mediante F01 de regularización por la Secretaría de Finanzas.

Libretas en Moneda Extranjera

Aumentos:

- Transferencias entre Cuentas (TEC) otorgadas por las cuentas especiales para la ejecución de los proyectos administrados por las Instituciones del Sector Público.
- Registro de la fluctuación cambiaria del tipo de cambio del dólar y otras monedas, con respecto al Lempira.

Disminuciones:

- Pagos del servicio de la deuda pública externa de la Administración Central.
- Pagos de honorarios y sueldos del personal de los consulados de Honduras en el exterior.

11122 Cuentas en Moneda Nacional

Son cuentas recaudadoras habilitadas exclusivamente para la recepción de fondos, contra estas cuentas no se podrá girar ningún pago.

La apertura de estas cuentas es autorizada por el secretario (a) y los subsecretarios de Estado en el Despacho de Finanzas; estas cuentas son administradas por la Dirección General de Crédito Público y solicitadas por las unidades ejecutoras para la ejecución de programas y proyectos.

| Código | Descripción | 30/11/2025 | 30/11/2024 | Variación |
|----------------|--|-------------------|-------------------|------------------|
| 2018000012 | Hospital San Isidro | 1,796,134.00 | 1,796,134.00 | 0.00 |
| 20240000024 | Hospital DR. Enrique Aguilar Cerrato | 220,797.00 | 617,950.00 | -397,153.00 |
| 20080000028 | Hospital Anibal Murillo Escobar | 0.66 | 0.66 | 0.00 |
| 20170000035 | Región Sanitaria No. 13 | 22,640.00 | 22,640.00 | 0.00 |
| 10110000051 | Hospital Regional Gabriela Alvarado | 394,835.00 | 394,835.00 | 0.00 |
| 11101013000050 | Región Departamental Sanitaria No. 6 Choluteca | 1,410,823.00 | 1,410,823.00 | 0.00 |
| 20070000064 | Hospital Manuel de Jesús Subirana | 928,767.00 | 928,767.00 | 0.00 |



| Código | Descripción | 30/11/2025 | 30/11/2024 | Variación |
|----------------|--|----------------|----------------|----------------|
| 20150000078 | Fondos Recuperados Hospital San Francisco | 0.00 | 2,013,092.00 | -2,013,092.00 |
| 20010000651 | Fondos Recup. Hospital Gral. San Felipe | 935,712.00 | 0.00 | 935,712.00 |
| 11102020000134 | Comisión Reguladora de Energía Eléctrica/para Regularizar | 493,469.05 | 493,469.05 | 0.00 |
| 11101010004667 | Instituto de la Propiedad | 274,669.22 | 0.00 | 274,669.22 |
| 11101010010020 | Alto Comisionado de las Naciones Unidas para Refugiados (ACNUR) | 1,834,393.94 | | 1,834,393.94 |
| 11102010004005 | PPCM-CUIDAD MUJER /PAVM | -571,408.36 | 0.00 | -571,408.36 |
| 11102020000185 | Programa Presidencial Ciudad Mujer | 31,938.00 | 31,938.00 | 0.00 |
| 1102020000290 | Programa Ciudad Mujer Convenios de Cooperación | 63,760.00 | 63,760.00 | 0.00 |
| 11101020000321 | SF Fondos Pro-Fortalecimiento Fideicomiso Cora sur | 0.00 | 16,177,951.97 | -16,177,951.97 |
| 20060000297 | Hospital regional de Atlántida | 263,130.00 | 3,295,209.00 | -3,032,079.00 |
| 917 | Hospital San Lorenzo Regularizar | 0.00 | 2,119,046.00 | -2,119,046.00 |
| 20010000517 | Cuenta Especial de Ingresos Propios Hospital Santa Rosita | 2,109,555.00 | 2,109,555.00 | 0.00 |
| 11102010000700 | Empresa Nacional de Artes Gráficas (ENAG)Para Regularizar | 116,609,437.75 | 97,221,580.71 | 19,387,857.04 |
| 11102010001081 | Cuerpo de Bomberos Cuenta General | 344,342,351.06 | 273,608,531.78 | 70,733,819.28 |
| 10350001083 | Hospital Roberto Suazo Córdoba | 0.00 | 599,903.00 | -599,903.00 |
| 11101020001458 | TGR-Cuenta General De Ingresos SIIF-2002-2 | 28,676,088.14 | 40,215,626.43 | -11,539,538.29 |
| 11101020001571 | TGR-Fondo Especial Para Devolución de Tributos Aplicables al Consumo | 17,836,514.37 | 17,836,514.37 | 0.00 |
| 11101020002081 | TGR-Fondo de Tasa de Seguridad Poblacional | 163,719.54 | 163,719.54 | 0.00 |
| 11102010003203 | IHTT Instituto Hondureño Del Transporte Terrestre | 4,441,283.41 | 4,441,283.41 | 0.00 |
| 3100033707 | Hospital Puerto Lempira-Regularizar | 249,330.00 | 0.00 | 249,330.00 |
| 112050015060 | Hospital Puerto Cortes-Regularizar | 0.00 | 60,000.00 | -60,000.00 |



| Código | Descripción | 30/11/2025 | 30/11/2024 | Variación |
|----------------|--|-----------------------|-----------------------|----------------------|
| 111070005836 | AF de Fondos Recuperados Región Departamental | 186,931.00 | 186,931.00 | 0.00 |
| 1110500006903 | Hospital San Marco De Ocotepeque-Regularizar | 1,910,591.00 | 1,910,591.00 | 0.00 |
| 1100067824 | Secretaría de Educación | 2,117,768.56 | 1,106,528.11 | 1,011,240.45 |
| 11101010010667 | Fuerzas Armadas/Industria Militar. | 57,374.31 | 57,374.31 | 0.00 |
| Totales | | 526,800,604.65 | 468,883,754.34 | 57,916,850.31 |

Las variaciones de la cuenta se realizan con base en el lineamiento firmado el 15 de enero de 2025, las cuentas con una variación igual o mayor a L. 1,000,000.00 que a continuación se detallan:

Aumentos:

- La cuenta bancaria 11101010010020 Alto Comisionado de las Naciones Unidas para Refugiados (ACNUR), el incremento corresponde a ingreso por donaciones externas de capital del organismo internacional realizado por el alto comisionado de las naciones unidas para los refugiados, a la dirección de personas desplazadas.
- La cuenta bancaria 11102010000700 Empresa Nacional de Artes Gráficas (ENAG) para Regularizar, el incremento corresponde al registro de sus ingresos propios.
- La cuenta bancaria 11102010001081 Cuerpo de Bomberos Cuenta General, el aumento corresponde al registro de los ingresos propios.
- La cuenta bancaria 1100067824 Secretaría de Educación, el aumento corresponde al registro de los ingresos propios.

Disminuciones:

- La cuenta bancaria 20150000078 Fondos Recuperados Hospital San Francisco, con relación al 30 de noviembre de 2024 no se han percibido ingresos.
- La cuenta bancaria 11101020000321 SF Fondos Pro-Fortalecimiento Fideicomiso Cora sur, con relación al 30 de noviembre de 2024 no se han percibido ingresos.
- La cuenta bancaria 20060000297 Hospital Santa Bárbara Integrado, corresponde a que se han percibido menos ingresos con relación al 30 de noviembre de 2024.
- La cuenta bancaria 917 Hospital San Lorenzo Regularizar, con relación al 30 de noviembre de 2024 no se han percibido ingresos.



- La cuenta bancaria 11101020001458 TGR-Cuenta General De Ingresos SIIF-2002-2, corresponde a transferencias que estaban pendientes de realizar al final del día, de esta cuenta a la cuenta pagadora.

11123 Cuentas en Moneda Extranjera

Estas cuentas bancarias son aperturadas en dólares y sus saldos se presentan en moneda nacional, la apertura de estas cuentas es autorizada por el señor (a) ministro (a) y los Subsecretarios de Estado en el Despacho de Finanzas; estas cuentas son administradas por la Dirección General de Crédito Público y solicitadas por las unidades ejecutoras para la ejecución de programas y proyectos. Cuando se crean estas cuentas a través del BCH también la unidad ejecutora solicita a la TGR la creación de libretas en la CUT para realizar los traslados de la cuenta en moneda extranjera a esas libretas.

| Cuenta | Descripción | 30/11/2025 | 30/11/2024 | Variación |
|-----------------|--|-------------------------|--------------------------|---------------------------|
| 11101220000341 | CSJ Proyecto de Apoyo al Sector Justicia | 5,797,340.57 | 5,797,340.57 | 0.00 |
| 11101200002266 | TGR-Cuenta En Dólares 2002-2 | 1,985,215,178.60 | 13,375,749,553.37 | -11,390,534,374.77 |
| 11101200003831 | SAG-Proyecto PBPR Convenio 3940-0-HO | 903,415.47 | 903,415.47 | 0.00 |
| 11101200006636 | Programa de Mitigación de Desastres Naturales en el Distrito Central | 0.00 | 0.01 | -0.01 |
| 210000201109912 | Fondo Contra Valor 2KR (JAPON) | 107,391,830.54 | 107,391,830.54 | 0.00 |
| Totales | | 2,099,307,765.18 | 13,489,842,139.96 | -11,390,534,374.78 |

- La variación de la cuenta bancaria 11101200002266 TGR-Cuenta en dólares 2002-2, corresponde al aumento por fondos recibidos en cumplimiento de los artículos 83 y 84 de la Ley Orgánica del Presupuesto y 27 de su reglamento, "las Cuentas Especiales que hayan cumplido la finalidad para la cual fueron creadas y se mantengan inactivas injustificadamente por un período de seis meses, deberán liquidarse en un período no mayor a dos meses, debiendo transferirse su saldo a la Tesorería General de la República.

11125 Cuentas Especiales

Se denominan cuentas bancarias especiales porque se aperturan para dar cumplimiento a requisitos de convenios de financiamiento externo reembolsable y no reembolsable, y son aperturadas en dólares americanos y euros. Los titulares de las cuentas bancarias especiales serán la Tesorería General de la República o las Gerencias Administrativas que son unidades ejecutoras de proyectos. Existe una cuenta bancaria especial por cada convenio de financiamiento externos suscrito por el Gobierno de Honduras.

La apertura de estas cuentas es autorizada por el señor (a) ministro (a) y los subsecretarios de



Estado en el Despacho de Finanzas; estas cuentas son administradas por la Dirección General de Crédito Público y solicitadas por las unidades ejecutoras para la ejecución de programas y proyectos.

| Cuenta | Descripción | 30/11/2025 | 30/11/2024 | Variación |
|----------------|--|------------------|------------------|-----------------|
| 11101200010072 | SF-JICA HO-C3 PROG. MEJOR. TRANSP. INTEGRID. DESARR. | 0.00 | 0.01 | -0.01 |
| 11101200010080 | SF-BCIE 2329 PROG. APOY. RED HOSPITALARIA HONDURAS PARH | 606,308,382.69 | 469,602,753.77 | 136,705,628.92 |
| 11101200010099 | SF-BCIE 2333 PROGRAMA CARRETERAS RESILIENTES DE HONDURAS | 1,517,168,031.96 | 1,825,384,087.55 | -308,216,055.59 |
| 11101200010102 | SF-BCIE 2332 PROGRAMA CREDITO AGROINDUSTRIA Y CAJA | 54,282,274.43 | 0.00 | 54,282,274.43 |
| 11101200010110 | SF-BID 5831/BL-HO PROG. MODERNIZ. INTEG. Y PROF. SERV. | 172,714,781.95 | 24,678,283.64 | 148,036,498.31 |
| 11101200010129 | SF-BID 5832/BL-HO PROG. APOY. CENSO POB. VIV. FORT. EST | 360,300,595.59 | 502,868,000.00 | -142,567,404.41 |
| 11101200010137 | SF-BID 5790/BL-HO PROGRAMA FORTALECIMIENTO RED HOSPITALARIA | 180,672,577.01 | -2,775,291.59 | 183,447,868.60 |
| 11101200010145 | SF-TF0B8564 PROY. SERVICIOS ESENC. SALUD Y PREP. EMERGENCIA | 27,326,728.00 | 0.00 | 27,326,728.00 |
| 11101200010161 | SF-TF0C1861 FINAN. ADIC. PROY. SERV. ESEN. SALUD Y PREP EMER | 70,189,887.40 | 53,669,085.10 | 16,520,802.30 |
| 11101200010218 | SF-IDA 7471-HN PROY. FORTALEC. REG. CIVIL Y ECOSIST. ID. NAC. | 37,766,763.17 | 0.00 | 37,766,763.17 |
| 11101200010234 | SF-DI-34/2024 AYUDA EMERG. Y DESAST.NAT INC HOSP. DE ROATAN | 6,351,375.00 | 6,209,975.00 | 141,400.00 |
| 11101200010498 | SF-DI-128/2023-BCIE CONV.AYUD.EMER.DESAS.NAT.TORM. TROP.PILAR | 5,996,978.53 | 0.00 | 5,996,978.53 |
| 11101220000242 | SF-CONTRATO DE DESENDEUDAMIENTO Y DESARROLLO | 28,920,933.12 | 30,457,144.81 | -1,536,211.69 |
| 11101200010250 | SF-IDA-TF0C3767-HN PROG.DESARR. INFAN, TEMP.COMUNIL. ATLANT.HOND | 12,912,268.74 | 0.00 | 12,912,268.74 |
| 11101200010269 | SF-DI-31/2024 MODERN. PLATAFOR.PUBL. COMUNIC.REPUB. D | 235,299.39 | 3,578.89 | 231,720.50 |
| 11101200010277 | SF-PE 1094/2024 CONV. AYU. HUMA.EMERG. INCEND. HOSP. | 6,478,025.00 | 0.00 | 6,478,025.00 |
| 11101200010285 | SF-BCIE 2248 TRAMO B PROD.CRD. AGROIND. CAJAS RURA/RED SOLIDARIA | 65,227,999.67 | 64,817,223.19 | 410,776.48 |
| 11101200010315 | SF-ATN/PS-20802-HO APOY. EJEC.PROG. CONV.CIUDA Y MEJOR.BARRIOS | -17.36 | 0.00 | -17.36 |



| Cuenta | Descripción | 30/11/2025 | 30/11/2024 | Variación |
|----------------|--|----------------|---------------|----------------|
| 11101200010323 | SF-BID 5882/GR-HO PROG. APOY. PARA INSERCIÓN LABORAL EN HOND. | 4,637,699.27 | 0.00 | 4,637,699.27 |
| 11101200010366 | SF-BID 5878/BL-HO PROGR. APOYO INSERCIÓN LABORAL EN HONDURAS | 18,550,797.52 | 0.00 | 18,550,797.52 |
| 11101200010374 | SF-BID 5875/BL-HO SIT-PRO.INCR. RESI.INUNDA. VALLE SULA HN | 152,002,811.35 | 0.00 | 152,002,811.35 |
| 11101200010511 | SF-IDA-7672-HN-BM PROYECTO CONECTIVIDAD SOSTENIBLE | 5,448,597.20 | 0.00 | 5,448,597.20 |
| 11101220000447 | SF-BMZ-2016 65348 CONVIVENCIA. ESP.SEGURIDAD JOVOVENES. EN HONDURAS II (CONVIVIR II) | 5,754,169.03 | 11,078,313.62 | -5,324,144.59 |
| 11101220000455 | SF-BMZ NO. 201867563 CONV. Y ESP. SEG.JOV. HON. III (CONVIVIR III) | 33,647,395.14 | 7,018,393.32 | 26,629,001.82 |
| 11101200010463 | SF-CAF USD 40.0MM PROG. CREDI. SUB. CAFET. FORTAL. INST. BANADESA | 2,957,346.14 | 0.00 | 2,957,346.14 |
| 11102010001065 | TRIBUNAL SUPERIOR DE CUENTAS | 0.01 | 0.01 | 0.00 |
| 11101200003009 | FONDO COMUN COOPERANTES PLAN TODOS CON EDUCACION (EFA/FTI) HONDURAS 2003-2015 | 0.00 | 41,253.35 | -41,253.35 |
| 11101200003963 | COMBATE MAL DE CHAGAS MEDIANTE MEJORAMIENTO DE VIVIENDAS | 0.00 | 1,554,749.81 | -1,554,749.81 |
| 11101200005291 | SF-DIRECCION GENERAL DE PESCA-2007 | 0.00 | 4,898,799.09 | -4,898,799.09 |
| 11101200005753 | SF-CUENTA ESPECIAL CREDITO 4465-HO, PROYECTO COMPETIVIDAD RURAL, RDO.DGCP | 0.00 | 1,410.06 | -1,410.06 |
| 11101200006121 | SF-PROGRAMA SECTORIAL DE AGUA Y SANEAMIENTO (PRIMER PRESTAMO) | 0.00 | 0.01 | -0.01 |
| 11101200006261 | PROYECTO INFRAESTRUCTURA RURAL (PIR) BCIE 1736 | 0.00 | 0.01 | -0.01 |
| 11101200006318 | SF-PROGRAMA VIAL DEL CORREDOR AGRICOLA TEGUCIGAL | 0.00 | 0.07 | -0.07 |
| 11101200006903 | SF-PROGRAMA DE AGUA Y SANEAMIENTO RURAL GTR/WS-12 | 0.00 | 0.01 | -0.01 |
| 11101200007101 | PROGRAMA DE DESARROLLO RURAL SOSTENIBLE PARA LA REGION SUR (EMPRENDESUR) | 0.00 | 0.01 | -0.01 |
| 11101200007111 | SF-PROGRAMA DE APOYO A LA RED DE PROTECCION SOCIA | 0.00 | 0.05 | -0.05 |
| 11101200007128 | SF- FORTALECIMIENTO DE LA RED HOSPITALARIA MATERNO INFANTIL 2743/BL-HO | 0.00 | 54.64 | -54.64 |



| Cuenta | Descripción | 30/11/2025 | 30/11/2024 | Variación |
|----------------|--|---------------|---------------|---------------|
| 11101200007136 | SF-PROGRAMA DE APOYO A LA IMPLEMENTACION DE LA POLITICA INTEGRAL DE CONVIVENCIA Y SEGURIDAD CIUDADANA | 0.00 | 1,776.67 | -1,776.67 |
| 11101200007276 | SF-PROYECTO MUNICIPIOS MAS SEGUROS | 0.00 | 862.88 | -862.88 |
| 11101200007292 | SF-PROYECTO DE APOYO INSTITUCIONAL A COALIANZA Y LA CONSOLIDACIÓN DE SU CARTERA DE PROYECTOS | 0.00 | 1,341.75 | -1,341.75 |
| 11101200007306 | SF-PROYECTO PROTECCION SOCIAL APOYO AL PROGRAMA BONO 10,000-PRAF | 0.00 | 0.01 | -0.01 |
| 11101200007322 | SF-PROGRAMA DE DESARROLLO AGRICOLA BAJO RIEGO | 60,071,735.20 | 68,646,013.26 | -8,574,278.06 |
| 11101200007349 | SF-MEJORAMIENTO DE LA GESTION PUBLICA PRESUPUESTO Y CRÉDITO | 0.00 | 0.01 | -0.01 |
| 11101200007357 | SF-PLAN DE REESTRUCTURACIÓN DE LA DIRECCIÓN EJECUT | 0.00 | 0.01 | -0.01 |
| 11101200007403 | SF-PROGRAMA DE DESARROLLO RURAL SOSTENIBLE PARA LA REGION DEL SUR | 0.00 | 0.01 | -0.01 |
| 11101200007438 | SF-PROGRAMA DE PUEBLOS INDIGENAS Y AFROHONDUREÑOS Y CAMBIO CLIMÁTICO | 52,977.33 | 51,794.14 | 1,183.19 |
| 11101200007446 | SF-PROYECTO MUNICIPIOS MAS SEGUROS | 0.00 | 0.01 | -0.01 |
| 11101200007462 | SF-PROGRAMA DE TRANSPORTE PÚBLICO PARA EL DISTRITO | 17.84 | 17.48 | 0.36 |
| 11101200007470 | SF-PROGRAMA DE MEJORAMIENTO DEL ACCESO Y CALIDAD DE SERVICIOS Y REDES DE SALUD | 0.00 | 0.01 | -0.01 |
| 11101200007608 | SF-PROYECTO GESTIÓN DE RIESGOS DE DESASTRES | 0.00 | 0.01 | -0.01 |
| 11101200007624 | SF-PROYECTO DE COMPETITIVIDAD Y DESARROLLO SOSTENIBLE DEL CORREDOR FRONTERIZO SUR OCCIDENTAL PRO-LENCA | 0.00 | 0.01 | -0.01 |
| 11101200007632 | SF-DONACION CONCESIONARIA VIAL DE HONDURAS | 0.00 | 13,837.80 | -13,837.80 |
| 11101200007659 | SF-PROGRAMA DE APOYO A LA GESTIÓN BASADA EN RESULTADOS A NIVEL MUNICIPAL | 0.00 | 0.01 | -0.01 |
| 11101200007683 | SF PROGRAMA DE TRANSPORTE PUBLICO PARA EL DISTRITO CENTRAL (TRANS-450) | 0.00 | 0.01 | -0.01 |



| Cuenta | Descripción | 30/11/2025 | 30/11/2024 | Variación |
|----------------|---|------------|--------------|---------------|
| 11101200007691 | SF-APOYO A LA INTEGRACIÓN DE HONDURAS EN EL MERCADO ELÉCTRICO REGIONAL | 0.00 | 784.39 | -784.39 |
| 11101200007705 | SF-PROGRAMA SALUD MESOAMÉRICA 2015 | 0.00 | 4,037,777.41 | -4,037,777.41 |
| 11101200007713 | SF-PROYECTO SOCIAL DE INCLUSIÓN A LA EDUCACIÓN SUPERIOR | 0.00 | 0.01 | -0.01 |
| 11101200007748 | SF-POTENCIANDO EL DESARROLLO ENDOGENO CON IDENTIDAD TERRITORIAL | 0.00 | 1,350.20 | -1,350.20 |
| 11101200007934 | SF-APOYO AL PROYECTO DE REHABILITACIÓN Y REPOTENCIACIÓN DEL COMPLEJO HIDROELECTRICO CAÑAVERAL-RIO LINDO | 0.00 | 0.01 | -0.01 |
| 11101200007942 | SF- PROYECTO DE REHABILITACIÓN Y REPOTENCIACIÓN DEL COMPLEJO HIDROELÉCTRICO CAÑAVERAL-RIO LINDO | 0.00 | 0.01 | -0.01 |
| 11101200007969 | SF-CERTIFICACIÓN DE CENTRO DE NIÑEZ Y ADOLESCENCIA | 0.00 | 0.01 | -0.01 |
| 11101200007993 | SF-PROYECTO DE FORTALECIMIENTO DEL COMPLEJO HIDROELÉCTRICO CAÑAVERAL Y RIO LINDO | 0.00 | 2,871,800.99 | -2,871,800.99 |
| 11101200008019 | TCM-FINANCIAMIENTO ADICIONAL PARA EL PROYECTO DE PROTECCION SOCIAL | 0.00 | 0.01 | -0.01 |
| 11101200008027 | FORTALECIMIENTO INSTITUCIONAL-FINANCIAMIENTO ADICIONAL PARA EL PROYECTO DE PROTECCION SOCIAL | 0.00 | 0.01 | -0.01 |
| 11101200008043 | PROYECTO DE CARRETERAS SOSTENIBLES EN HONDURAS REHABILITACIÓN VIAL DEL CORREDOR DE OCCIDENTE LA ENTRADA COPAN RUINAS-FLORIDO Y LA ENTRADA-SANTA ROSA DE COPAN | 963,886.19 | 942,359.00 | 21,527.19 |
| 11101200008051 | SF-PROGRAMA DE ALIMENTOS PARA EL PROGRESO AÑO FISCAL 2015 | 0.00 | 0.01 | -0.01 |
| 11101200008108 | PROYECTO DE SEGURIDAD ALIMENTARIA CORREDOR SECO | 0.00 | 0.01 | -0.01 |
| 11101200008191 | SF-PROYECTO DE FORTALECIMIENTO INSTITUCIONAL Y OPERATIVO DE LA ADMINISTRACIÓN TRIBUTARIA | 0.00 | -88.02 | 88.02 |
| 11101200008248 | PR. COMP. DESARROLLO SOSTENIBLE CORREDOR FRONTERIZO. SUR OCCIDENTAL (PRO-LENCA) 2000001 | 0.00 | 0.01 | -0.01 |



| Cuenta | Descripción | 30/11/2025 | 30/11/2024 | Variación |
|----------------|---|---------------|---------------|----------------|
| 11101200008256 | SF-PR. COMP. DESARROLLO SOSTENIBLE. FRONTERIZO. SUR OCCIDENTAL (FMAM PRO-LENCA) GEF-FSS-05 HN | 0.00 | 0.01 | -0.01 |
| 11101200008272 | SF-BCIE-2117 CONSTRUCCION CORREDOR LOGISTICO VILLA SAN ANTONIO GOASCORAN EL QUEBRACHAL | -102,446.14 | 0.00 | -102,446.14 |
| 11101200008280 | SF-BCIE-2098 PROYECTO AMPLIACION Y MEJORAMIENTO CARRETERA CA-5 SEG. I Y II. | 0.00 | 0.01 | -0.01 |
| 11101200008337 | SF-BID 3723/BL-HO PROGRAMA APOYO. RED INCLUSION. SOCIAL PRIORIDAD EN OCCIDENTE-SEDIS | 0.00 | 0.01 | -0.01 |
| 11101200008345 | SF-BID 3723/BL-HO PROGRAMA APOYO. RED INCLUSIÓN SOCIAL CON PRIORIDAD OCCIDENTE-SESAL | 0.00 | 23.60 | -23.60 |
| 11101200008361 | SF-BID 3771/BL-HO PROYECTO CIUDAD MUJER-INVEST-H | 0.00 | 0.01 | -0.01 |
| 11101200008371 | SF-PROYECTO MEJORA SISTEMA GESTION FINANCIERA. PUBLICA NO. ATN/OC-15875-HO | 9,586.00 | 9,371.91 | 214.09 |
| 11101200008401 | SF-PROYECTO DE MANEJO SOSTENIBLE DE BOSQUES No. 3878/BL-HO | 0.00 | 55,316,414.22 | -55,316,414.22 |
| 11101200008418 | SF-APOYO ESTRATEGIA INVERSIONES. PUBLICAS MEDIANO PLAZO NO. ATN/OC 15878-HO | 4,782.08 | 4,675.28 | 106.80 |
| 11101200008442 | PROYECTO APOYO IMPLEMENTACION PLAN ALIANZA PROSPERIDAD DE TN ATN/OC-15961-HO | 0.00 | 0.01 | -0.01 |
| 11101200008477 | PROG. IMPL. POLIT. INTEG. CONV. Y SEGURIDAD CIUDADANA | 0.00 | 0.02 | -0.02 |
| 11101200008485 | SF-IDA 6046-HN "FINANCIAMIENTO ADICIONAL PROYECTO COMPETIVIDAD RURAL(COMRURAL) | 0.00 | 0.01 | -0.01 |
| 11101200008493 | SF-KFW 2014 67 414 PROGRAMA MEJORAMIENTO INFRAESTRUCTURA ESCOLAR PROMINE | -166.16 | 1,084,940.95 | -1,085,107.11 |
| 11101200008507 | SF-BID-4449/BL-HO MEJORAMINETO CALIDAD EDCATIVA DESARROLLO HABILIDADES PARA EMPLEO | 36,413,429.79 | 92,982,900.47 | -56,569,470.68 |
| 11101200008515 | SF-KFW 2014 67 414 PROGRAMA MEJORAMIENTO INFRAESTRUCTURA ESCOLAR PROMINE IV/SEDUC. | -170.28 | 25,126.98 | -25,297.26 |
| 11101200008566 | SF-ATN/OC-16427-HO PROY. APOYO PLAN ETRA. ACCESO UNIV. ELECT. | 5,267.07 | 5,149.43 | 117.64 |



| Cuenta | Descripción | 30/11/2025 | 30/11/2024 | Variación |
|----------------|---|----------------|----------------|----------------|
| 11101200008582 | APOYO FINANCIERO POR LA EMISIÓN DE SALVOCONDUCTOS | 0.00 | 78,836.13 | -78,836.13 |
| 11101200008612 | NO.4518/BL-HO (SS) PROGRAMA DE CONVIVENCIA. CIUDADANA Y MEJORAMIENTO. DE BARRIOS | 0.00 | 6,064,773.08 | -6,064,773.08 |
| 11101200008620 | GRT/HE-14662-HO PROGRAMA. SALUD MESOAMERICA 2015 HONDURAS SEG. OPERACIÓN INDIVIDUAL | 0.00 | 174,536.58 | -174,536.58 |
| 11101200008671 | SF-GRT-HE-16838-HO PROGRAMA SALUD MESOAMERICA 2015 HONDURAS. TER. OPER. INDIVIDUAL | 0.00 | 0.01 | -0.01 |
| 11101200008681 | SF BCIE-2156 PROYECTO REHABILITACION VIAL CORREDOR OCCIDENTE TRAMOS ENTRADA COPAN-FLORIDO Y SANTA ROSA COPAN. | 0.00 | 0.01 | -0.01 |
| 11101200008728 | SF-CHINA TAIWAN COMISIÓN ESPECIAL TRANSF. DEL SISTEMA NACIONAL DE SALUD | 0.00 | 11,129,188.59 | -11,129,188.59 |
| 11101200008744 | SF-BCIE-2221 PROYECTO LIBR. ANILLO PERIFERICO CA-5 SUR | 273,268,706.21 | 927,345.61 | 272,341,360.60 |
| 11101200008787 | SF-BID NO. GRT/SX-17123-HO ELECTRIFICACION RURAL EN LUGARES AISLADOS. | 620.66 | 606.79 | 13.87 |
| 11101200008809 | SF-BID NO. 4598/BL-HO PROGRAMA TRANSMISIÓN DE ENERGÍA ELECTRICA. | 273,019,853.30 | 23,296,123.76 | 249,723,729.54 |
| 11101200008817 | SF NO. ATN/SX-16689-HO APOYO DESARROLLO SOSTENIBLE ENERGIA RENOVABLE HONDURAS. | 0.00 | 0.01 | -0.01 |
| 11101200008825 | SF-4619/BL-HO PROGRAMA MEJORA GESTION CALIDAD SERVICIO SALUD MATERNO -NEONATAL. | 80,275,622.60 | 75,202,039.06 | 5,073,583.54 |
| 11101200008833 | SF-CHINA-TAIWAN: PROGRAMA DE PROMOCIÓN DE PAZ Y CONVIVENCIA SECRETARIA SEGURIDAD. | 0.00 | 667,741.52 | -667,741.52 |
| 11101200008841 | SF-ATN/OC-17135-HO PROYECTO REVITALIZACION ECONOMICA DESARROLLO BARRIOS VULNERABLES TEGUCIGALPA. | 0.00 | 4,342.69 | -4,342.69 |
| 11101200008868 | SF-CHINA-TAIWAN PROYECTO. CONSTRUCCION REMODELACION. LABORATORIO VETER. REGIONAL SENASA | 0.00 | 0.01 | -0.01 |
| 11101200008884 | SF=6401-HN TMC PROYECTO INTEGRACIÓN DE LA PROTECCIÓN SOCIAL | 106,104,133.58 | 100,997,511.56 | 5,106,622.02 |



| Cuenta | Descripción | 30/11/2025 | 30/11/2024 | Variación |
|----------------|---|---------------|----------------|-----------------|
| 11101200008892 | SF=6401-HN PROYECTO DE INTEGRACIÓN DE LA PROTECCIÓN SOCIAL | 28,322,097.68 | 25,646,208.97 | 2,675,888.71 |
| 11101200008914 | SF-NO. GRT/MM-17339-HO INICIATIVA REGIONAL. ELIMINACIÓN DE MALARIA | 800,692.38 | 3,894,724.70 | -3,094,032.32 |
| 11101200008949 | SF-ATN/JF-17247-HO MANEJO INTEGRAL DEL LAGO DE YOJO | 0.00 | 0.01 | -0.01 |
| 11101200008965 | SF-6460-HN PROYECTO FORTALECER SERVICIO AGUA POTABLE DE TEGUCIGALPA | 23,939,109.14 | 40,779,733.78 | -16,840,624.64 |
| 11101200008991 | SF-CHINA-TAIWAN: PROGRAMA EDUCACIÓN EN EFICIENCIA ENERGETICA | 3,944,627.64 | 11,253,561.92 | -7,308,934.28 |
| 11101200009031 | SF-BID NO. 4879/KI-HO PROGRAMA REFORSAMIENTO. SERVICIO. DE AGUA Y SANEAMIENTO DISTRITO CENTRAL. | 0.00 | 147,881,094.93 | -147,881,094.93 |
| 11101200009066 | SEFIN 6593-HN CRED. POL. DESARROLLO GESTION DEL RIESGO DESASTRES. CAT | 0.00 | 0.01 | -0.01 |
| 11101200009074 | SEFIN 6848-HN PROYECTO. INTEGRACION LA INNOVACION COMPETIVIDAD. RURAL COMRURAL | 55,282,370.06 | 57,588,616.84 | -2,306,246.78 |
| 11101200009090 | SF-6626-HN/PROYECTO RESPUESTA A EMERGENCIA HONDURAS COVID 19 | 0.00 | 4,508,591.44 | -4,508,591.44 |
| 11101200009104 | SF-BID NO. 5017/BL-HO PROGRAMA REFORMA SECRETARIA TRANSPARENCIA LOG. CARGA HOND.II | 0.00 | 0.01 | -0.01 |
| 11101200009112 | SF-BID NO. 4936/BL-HO PROYECTO INT. DESARROLLO RURAL Y PRODUCTIVIDAD | 6,688,287.75 | 6,538,913.23 | 149,374.52 |
| 11101200009120 | SF-BID NO. 4940/BL-HO PROYECTO INTE. DESARROLLO. RURAL PRODUCTIVIDAD | 88,155,469.88 | 39,338,741.64 | 48,816,728.24 |
| 11101200009155 | SF/BCIE-2239 PRPEES/PROGRAMA MEJORAMIENTO INTEGRAL. INFRAESTRUCTURA FORMAL EDUCATIVA HONDURAS. | 42,275,514.61 | 115,593,306.60 | -73,317,791.99 |
| 11101200009163 | SF-BCIE-2239 ORDINARIOS/PROGRAMA. MEJORAMIENTO INTEGRAL INFRAESTRUC. FORMAL EDUCATIVA HONDURAS. | 43,413,300.25 | 98,026,996.45 | -54,613,696.20 |
| 11101200009171 | SF-6560-HN PROYECTO MEJORA CALIDAD EDUCACIÓN PREBÁSICA HONDURAS | 3,864,243.44 | 19,420,929.90 | -15,556,686.46 |



| Cuenta | Descripción | 30/11/2025 | 30/11/2024 | Variación |
|----------------|--|----------------|----------------|----------------|
| 11101200009198 | SF-TF0B2218-HN PROY. MEJOR. CALIDAD EDUCACIÓN PREBÁSICA HOND. | -203,729.33 | 1,241,905.00 | -1,445,634.33 |
| 11101200009228 | SF-BID NO. 4518/BL-HO COVID 19 | 0.00 | 0.01 | -0.01 |
| 11101200009236 | 5008/BL-HO PROGRAMA DE APOYO AL SISTEMA INTEGRAL DE PROTECCIÓN SOCIAL | 202,459,357.10 | 123,878,116.44 | 78,581,240.66 |
| 11101200009252 | SF-BCIE-2249/PROGRAMA. EMERGENCIA APOYO PRESUPUESTARIO ANTE COVID-19 Y REACTIVACION ECONOMICA | 0.00 | 0.01 | -0.01 |
| 11101200009287 | SF-GRT/CF-17829-HO PROGRAMA. CONVIVENCIA CIUDADANA Y MEJORA BARRIOS FINANC. COM | 0.00 | 21.86 | -21.86 |
| 11101200009295 | SF/ATN/WE-17867-HO PROYECTO SERVICIO DESARROLLO EMPRESARIAL Y ENTORNO FAVOR EMPRENDIMIENTO HONDURAS. | 0.00 | 9,404,316.89 | -9,404,316.89 |
| 11101200009325 | SF-BCIE-2251 PROGRAMA APOYO IMPLEMENTACION LEY GENERAL INDUSTRIA ELECTRICA (LGIE) HN | 0.00 | 0.01 | -0.01 |
| 11101200009333 | SF-BID NO. 5008/BL-HO PROGRAMA APOYO SISTEMA INT. PROTECION SOCIAL, SESAL | 3,491,214.28 | 20,063,255.09 | -16,572,040.81 |
| 11101200009351 | SF-BID NO. 5082/BL-HO PROG. GLOBAL CREDIT. TEJIDO PRO | -70,928.00 | 0.00 | -70,928.00 |
| 11101200009368 | SF-TF0B2218-HN FONDO DLIS PROYECTO MEJORA CALIDAD EDUCATIVA PREBASICA EN HONDURAS | 57,047.02 | 5,151,430.07 | -5,094,383.05 |
| 11101200009376 | SF-6560-HN FONDOS DLIS PROY. MEJO. CALID. EDUC. PREBA | 2,935,231.68 | 2,363,241.10 | 571,990.58 |
| 11101200009414 | SF-BMZ 2016 68763 PROMINE V IDECOAS PROG. MEJORA INF | 22,895,847.20 | 5,442,686.84 | 17,453,160.36 |
| 11101200009422 | SF-BMZ 2016 68763 PROMINE V SEDUCC. PROGRAMA MEJORA INFRAESTRUCTURA ESCOLAR | 1,483,795.50 | 647,889.36 | 835,906.14 |
| 11101200009430 | SF-GRT/GN-17771-HO PROGRAMA RESTAURACION BOSQUES RESILIENTES CLIM. SILV. | 2,571,913.01 | 3,030,322.71 | -458,409.70 |
| 11101200009449 | SF-BID 4926/GN-HO PROGRAMA REST BOSQUES RESILIENTES CLIMA. SILV. | 6,351,375.00 | 6,209,525.00 | 141,850.00 |
| 11101200009457 | SF-OIT 169 REGLAMENTACION PARA LA AMPLIACION DE CONVENIO. | 0.00 | 0.01 | -0.01 |
| 11101200009465 | SF-CONVENIO DE CRÉDITO BCH-SEFIN FONDOS FMI | 0.00 | 0.01 | -0.01 |



| Cuenta | Descripción | 30/11/2025 | 30/11/2024 | Variación |
|----------------|--|----------------|----------------|-----------------|
| 11101200009473 | SF-6680-HN PROYECTO SEGURIDAD HIDRICA CORREDOR SECO HONDURAS | 80,983,837.41 | 22,746,161.64 | 58,237,675.77 |
| 11101200009491 | SF-6822-HN PROYECTO RECUPERACIÓN EMERGENCIA ETA E IOTA | 338,008,479.36 | 242,084,741.45 | 95,923,737.91 |
| 11101200009503 | SF-BCIE- 2271 PROGRAMA APOYO PLAN NACIONAL INTERNACIONAL VACUNA CONTRA COVID-19 HN | 0.00 | 3,430,317.17 | -3,430,317.17 |
| 11101200009511 | SF-BID 4942/BL-HO PROYECTO TRANSF. DIGITAL PARA MAYOR COMPETENCIA | 34,135,816.20 | 167,899,412.37 | -133,763,596.17 |
| 11101200009521 | SF-6822-HN REEMBOLSO DE GASTOS ELEGIBLES PROYECTO ETA-IOTA | 194,751,143.32 | 190,401,620.63 | 4,349,522.69 |
| 11101200009546 | SF-BCIE -2261 PROY. AMPLIAC. SIST. ABAST. AGUA POTAB. GRACIAS LEMP | 3,747,038.91 | 7,111,185.04 | -3,364,146.13 |
| 11101200009554 | SF-6696-HN PROYECTO FORTALECIMIENTO ABASTECIMIENTO AGUS URBANA. | 163,117,968.23 | 8,070,144.97 | 155,047,823.26 |
| 11101200009570 | SF-6868-HN FA PROYECTO RESPUESTA EMERGENCIA HND | 0.00 | 19,376,769.31 | -19,376,769.31 |
| 11101200009589 | SF-NO. 13754P PROINORTE | -83,483.14 | 49,676,200.00 | -49,759,683.14 |
| 11101200009597 | SF NO. 2000002595 PROINORTE | 52,693,152.01 | 29,443,967.03 | 23,249,184.98 |
| 11101200009627 | SF-BCIE-2282 PROGRAMA BONO ALIVIO FAMILIAS VULNERABLES CAMBIO CLIMATICO | 88,679,223.03 | 801,481,600.81 | -712,802,377.78 |
| 11101200009635 | SF-BID NO. 5289/BL-HO PROYECTO. APOYO POBLACION VULNERABLE AFECTADA. | 35,339,432.69 | 171,204,114.48 | -135,864,681.79 |
| 11101200009643 | SF-BID NO. 5328/BL-HO PROG. EMERG. RESP. TORMENTA TR | 0.00 | 0.01 | -0.01 |
| 11101200009651 | SF-BCIE-2261 ORD/PROY. AMP. SIST. ABAST. AGUA POT. GRA | 3,358,066.24 | 1,571,045.45 | 1,787,020.79 |
| 11101200009678 | SF- CONVENIO DE CREDITO BCH-SEFIN FONDOS FMI IV | 117,266,645.16 | 114,647,641.62 | 2,619,003.54 |
| 11101200009686 | SF- BID NO. 4713/BL-HO-COVID-19/RISP-HO-2 | 104,729,266.86 | 170,371,633.88 | -65,642,367.02 |
| 11101200009694 | ADICIONAL AL PROY. INTEG. PROTEC. SO SF JICA NO. HO-C2 | 17,569,607.55 | 19,469,973.09 | -1,900,365.54 |
| 11101200009708 | SF-6918-HN TMC Financiamiento Adicional. Proy. Integ. | 536,006,789.10 | 832,876,131.36 | -296,869,342.26 |
| 11101200009759 | SF-TF0B6211-HN FINANC. ADIC. PROY. SEGURID. ALIMENT. CORRED. SECO | -56,560.45 | 71,554,133.91 | -71,610,694.36 |
| 11101200009767 | SF-BCH CREDITO DE EMERGENCIA O CALAMIDAD DEG | 0.00 | 0.01 | -0.01 |
| 11101200009775 | SF-PRE-4-2022 COOPERACIÓN TECNICA NO REEMBOLSABLE | 0.00 | 0.01 | -0.01 |



| Cuenta | Descripción | 30/11/2025 | 30/11/2024 | Variación |
|----------------|--|-------------------------|-------------------------|--------------------------|
| 11101200009783 | SF-ATN/OC-18869-HO.COOP.TEC.PROY.APOYO PARA EL PNTE | 0.00 | 88,415.94 | -88,415.94 |
| 11101200009872 | SF-BID 5133/TC-HO, RENOVACIÓN DE CENTRAL HIDROELEC. | 69,025,342.08 | 49,922,598.23 | 19,102,743.85 |
| 11101200009902 | SF-DI-150/2022 Ayuda de Emergencia Huracán Julia | 0.00 | 3,861,418.46 | -3,861,418.46 |
| 11101200009929 | SF-GRT/HE-16839 PROG. SALUD 2015 TERCERA OPERACIÓN DESEMPEÑO | 7,964,058.68 | 9,557,150.85 | -1,593,092.17 |
| 11101200009937 | SF-5284/BL-HO PROG. AGUA POTABLE Y SANEAM. EN HONDURAS | 10,496,525.66 | 22,292,217.45 | -11,795,691.79 |
| 11101200009945 | SF-ICO ESPAÑA PROY. INTEGRAL DE DESARROLLO RURAL Y PROD. | 27,268,733.84 | 0.00 | 27,268,733.84 |
| 11101200009953 | SF-TF-017904 PROYEC. DE SEGUR. ALIMENTARIA DEL CORREDOR SECO | 0.00 | 4,245,183.13 | -4,245,183.13 |
| 11101200009961 | SF-BCIE-DI-27/2022 PROGRAMA DE BECAS BICENTENARIO | 16,409.91 | 0.00 | 16,409.91 |
| 11101200009971 | SF-TF0C1874 FINANC. ADICIONAL PROYECTO COMRURAL III | 16,677,047.62 | 24,845,500.00 | -8,168,452.38 |
| 11101200009899 | SF-IDA 6917-HN PROY. INTEG INNOVA. COMP. RURAL COMRUIRA III | 33,477,629.61 | 117,815,090.04 | -84,337,460.43 |
| 11101200009988 | SF-5694/BL-HO PROY. FORT.INST. Y OPER. DE LA ADMON ADUANERA | 110,809,706.03 | 1,812,616.66 | 108,997,089.37 |
| 11101200009996 | SF-5681/BL-HO PROG. APOYO SIST. INTEG. PROTEC. SOCIAL | 97,386,173.23 | 635,279,559.16 | -537,893,385.93 |
| | Sin Auxiliar | 0.01 | 0.01 | 0.00 |
| Totales | | 6,887,964,420.66 | 7,985,089,765.91 | -1,097,125,345.25 |

Los saldos negativos que reflejan las cuentas bancarias 11101200010315 SF-ATN/PS-20802-HO Apoy. Ejec. Prog. Conv. Ciuda Y Mejor.Barrios, 11101200008272 SF-BCIE-2117 Construcción Corredor Logístico Villa San Antonio Goascoran El Quebrachal, 11101200008493 SF-KFW 2014 67 414 Programa Mejoramiento Infraestructura Escolar PROMINE, 11101200008515 SF-KFW 2014 67 414 Programa Mejoramiento Infraestructura Escolar PROMINE IV/SEDUC., 11101200009198 SF-TF0B2218-HN Proy. Mejor. Calidad Educación Prebásica Hond., 11101200009351 SF-BID No. 5082/Bl-Ho Prog. Global Credit. Tejido Pro, 11101200009589 SF-NO. 13754P PROINORTE, 11101200009759 SF-TF0B6211-HN Financ. Adic. Proy. Seguridad Aliment. Corred. Seco, corresponden a diferenciales cambiarios que están pendientes de contabilizar.

Las variaciones de la cuenta se realizan con base en el lineamiento firmado el 15 de enero 2025, las cuentas con una variación igual o mayor a L. 15,000,000.00 que a continuación se detallan:



Aumentos:

- La cuenta bancaria 11101200010080 SF-BCIE 2329 Prog. Apoy. Red Hospitalaria Honduras PARH, corresponde a desembolso recibido del Banco Centroamericano de Integración Económica (BCIE), mediante crédito externo para el financiamiento del proyecto.
- La cuenta bancaria 11101200010102 SF-BCIE 2332 Programa Crédito Agroindustria y Caja, corresponde a desembolso recibido del Banco Centroamericano de Integración Económica (BCIE), mediante Crédito Externo para el financiamiento del Programa de Crédito para la Agroindustria y Cajas Rurales.
- La cuenta bancaria 11101200010110 SF-BID 5831/BL-HO Programa Modernización Integral y Profesionalización Servicios de la Población Nacional, corresponde a desembolso recibido por el Banco Interamericano de Desarrollo (BID) mediante crédito externo para el financiamiento del proyecto.
- La cuenta bancaria 11101200010137 SF-BID 5790/BL-HO Programa Fortalecimiento Red Hospitalaria, corresponde a desembolso recibido del Banco Interamericano de Desarrollo (BID), mediante crédito externo para el financiamiento del proyecto Fortalecimiento Red Hospitalaria.
- La cuenta bancaria 11101200010145 SF-TF0B8564 Proy. servicios Esenc. salud y Prep. emergencia, corresponde a desembolso recibido de la Asociación Internacional de Fomento, mediante donaciones externas para el financiamiento del proyecto.
- La cuenta bancaria 11101200010161 SF-TF0C1861 Financ. Adic. Proy. Serv. Esen. Salud y Prep. Emer., el incremento corresponde a desembolso recibido de la Asociación Internacional de Fomento, mediante donaciones externas para el financiamiento del proyecto de Servicios Esenciales de Salud.
- La cuenta bancaria 11101200010218 SF-IDA 7471-HN Proy. Fortalec. Reg. Civil y Ecosist. Id. Nac., corresponde a desembolso recibido de la Asociación Internacional de Fomento, mediante crédito externo para el financiamiento del proyecto Fortalecimiento del Ecosistema Nacional de Registros Civil e Identificación Nacional.
- La cuenta bancaria 11101200010366 SF-BID 5878/BL-HO Progr. Apoyo Inserción Laboral en Honduras, el incremento corresponde al desembolso recibido del Banco Centroamericano de Integración Económica mediante crédito externo para el financiamiento del Programa de Apoyo a la Inserción Laboral en Honduras.



- La cuenta bancaria 11101200010374 SF-BID 5875/BL-HO Sit-Pro. Incr. Resi. Inunda. Valle Sula Hn, el incremento corresponde al desembolso recibido del Banco Interamericano de Desarrollo mediante crédito externo para el financiamiento del Programa para incrementar la resiliencia ante inundaciones del Valle de Sula.
- La cuenta bancaria 11101220000455 SF-BMZ NO. 201867563 Conv. y Esp. Seg. Jov. Hon. III (CONVIVIR III), el incremento corresponde al desembolso recibido del Kredistantal Fur Wiederaufbau mediante donaciones externas para el financiamiento del Programa de Convivencia y Espacios Seguros para Jóvenes en Honduras.
- La cuenta bancaria 11101200008744 SF-BCIE-2221 Proyecto Libr. Anillo Periférico CA-5 sur, corresponde a desembolso recibido del Banco Centroamericano de Integración Económica BCIE, mediante crédito externo para el financiamiento del Libramiento Anillo Periférico CA-5 Sur.
- La cuenta bancaria 11101200008809 SF-BID No. 4598/BL-HO Programa Trasmisión de Energía Eléctrica, corresponde a desembolsos recibidos del Banco Interamericano de Desarrollo mediante crédito externo para la construcción subestación eléctrica El Sitio, ampliación subestación eléctrica de Santa Marta, Progreso, San Pedro Sula sur-Progreso, Bermejo, La Puerta, circunvalación, Villanueva, Zamorano.
- La cuenta bancaria 11101200009120 SF-BID NO. 4940/BL-HO Proyecto Inte. Desarrollo. Rural Productividad, corresponde a desembolso recibido del Banco Interamericano de Desarrollo (BID), mediante crédito externo para el financiamiento del Programa Integral de Desarrollo Rural y Productividad.
- La cuenta bancaria 11101200009236 5008/BL-HO Programa de Apoyo al Sistema Integral de Protección Social, corresponde a desembolso recibido del Banco Interamericano de Desarrollo (BID), mediante crédito externo para el financiamiento del proyecto apoyo al sistema integral de protección social.
- La cuenta bancaria 11101200009414 SF-BMZ 2016 68763 PROMINE V IDECOAS PROG. MEJORA INF., el aumento corresponde al registro del ingreso recibido del Banco Centroamericano de Integración Económica otorgado mediante donación.
- La cuenta bancaria 11101200009473 SF-6680-HN Proyecto Seguridad Hídrica Corredor Seco Honduras, corresponde a desembolso por parte de la Asociación Internacional de Fomento mediante crédito externo, préstamo en Lempiras otorgado al Gobierno de Honduras.



- La cuenta bancaria 11101200009491 SF-6822-HN Proyecto Recuperación Emergencia ETA e IOTA, corresponde, a desembolso recibido del Banco Central de Honduras BCH, mediante Crédito Externo para el financiamiento del Proyecto Recuperación Emergencia de Ciclones Tropicales ETA E IOTA.
- La cuenta bancaria 11101200009554 SF-6696-HN Proy. Fortalecimiento Abastecimiento Agua Urbana, corresponde a desembolso del organismo Asociación Internacional de Fomento, mediante crédito externo.
- La cuenta bancaria 11101200009597 SF NO. 2000002595 PROINORTE financiamiento para el fortalecimiento del proyecto de Inclusión Económica para Pequeños Productores, corresponde a desembolso recibido de International Fund For Agricultural Development (FIDA) mediante crédito externo para el financiamiento del proyecto de Inclusión Económica para Pequeños Productores.
- La cuenta bancaria 11101200009872 SF-BID 5133/TC-HO, renovación de central hidroelec. FCO. Morazán corresponde a desembolso recibido del Banco Interamericano de Desarrollo BID, mediante crédito externo para el financiamiento renovación de la central hidroeléctrica francisco Morazán
- La cuenta bancaria 11101200009945 SF-ICO España Proy. Integral de Desarrollo Rural y Prod., el aumento corresponde al registro del ingreso recibido del Instituto Crédito Oficial – España, otorgado mediante crédito externo para el financiamiento del proyecto Integral de Desarrollo Rural y Productividad.
- La cuenta bancaria 11101200009988 SF-5694/BL-HO proyecto Fortalecimiento Institucional y operación de la Administración Aduanera, corresponde a desembolso recibido del Banco Interamericano de Desarrollo (BID), mediante crédito externo para el financiamiento del Proyecto Fortalecimiento Institucional y operación de la Administración Aduanera.

Disminuciones:

- La cuenta bancaria 11101200010099 SF-BCIE 2333 Programa Carreteras Resilientes de Honduras, corresponde al pago del Banco Centroamericano de Integración Económica (BCIE), para la estimación No.2 del contrato de construcción de las obras de rehabilitación y mejoramiento de la carretera Danlí-Troje del departamento del Paraíso
- La cuenta bancaria 11101200010129 SF-BID 5832/BL-HO Prog. Apoy. Censo Pob. Viv. Fort. Est., corresponde a transferencia de fondos para el financiamiento para los gastos de funcionamiento del Censo de Población y Vivienda.



- La cuenta bancaria 11101200008401 SF-Proyecto de Manejo Sostenible de Bosques No. 3878/BL-HO, la disminución corresponde al pago de contrato "veeduría para la validación de aspectos técnicos, ambientales y sociales del proyecto manejo sostenible de bosques, específicamente en las acciones de restauración" a nombre de Consorcio Agenda Forestal Hondureña - MOCAPH, objeción no o-cid/cho-722-2024 de fecha 06 junio 2024.
- La cuenta bancaria 11101200008507 SF-BID-4449/BL-HO Mejoramiento Calidad Educativa Desarrollo Habilidades para Empleo, la disminución corresponde a pagos por honorarios profesionales de consultorías varias para el programa de la Red Solidaria.
- La cuenta bancaria 11101200008965 SF-6460-HN Proyecto Fortalecer Servicio Agua Potable de Tegucigalpa, la disminución obedece a transferencias para la ejecución del proyecto para fortalecer los Servicios de Agua Potable.
- La cuenta bancaria 11101200009031: SF-BID NO. 4879/KI-HO PROG. REFOR. SERVIC. DE AGUA Y SANEAM. DC, por traslado de fondos en cumplimiento de los artículos 83, 84 de la Ley Orgánica del Presupuesto y 27 de su reglamento, "las Cuentas Especiales que hayan cumplido la finalidad para la cual fueron creadas y se mantengan inactivas injustificadamente por un período de seis meses, deberán liquidarse en un período no mayor a dos meses, debiendo transferirse su saldo a la Tesorería General de la República.
- La cuenta bancaria 11101200009155 SF/BCIE-2239 Prees/Programa mejoramiento Integral de Infraestructura Formal Educativa Honduras, corresponde al pago de contratos de construcción para la construcción y reparación de centros de educación a nivel nacional.
- La cuenta bancaria 11101200009163 SF-BCIE-2239 Ordinarios/Programa Mejoramiento Integral Infraestruc. Formal Educativa Honduras, corresponde al pago del contrato de construcción de obra por la ejecución del proyecto Reparación CEB Manuel de Jesús Valencia, y pago anticipado de viáticos, para efectuar visita técnica de control y seguimiento de medidas de mitigación, salud y seguridad ocupacional intervención y seguimiento social a los proyectos del Programa MIFE, ubicadas en los municipios de San Pedro Sula, Villanueva, y Potrerillos del departamento de Cortés y en el municipio de La Ceiba, Atlántida.
- La cuenta bancaria 11101200009171 SF-6560-HN Proyecto Mejora Calidad Educación Prebásica Honduras, la disminución corresponde a ejecución de fondos para el funcionamiento del proyecto.



- La cuenta bancaria 11101200009333 SF-BID No. 5008/BL-HO Programa Apoyo Sistema integración Protección Social, SESAL, pago de honorarios profesionales por servicios de consultoría según contrato CI-BM-6448-SAG008-2025, tras presentación de plan de cronograma de trabajo aprobado del establecimiento de la unidad de agronegocios de la región Atlántida zona 1, Gracias a Dios.
- La cuenta bancaria 11101200009511 SF-BID 4942/BL-HO Proyecto Transf, Digital Para Mayor Competencia, la disminución corresponde a pagos por gastos operativos y honorarios profesionales para funcionamiento del proyecto.
- La cuenta bancaria 11101200009570 SF-6868-HN FA Proyecto Respuesta Emergencia HND, la disminución corresponde al pago de productos según contrato HN-SESAL-323699-NC-DIR, introducción e implementación de la tecnología de SPT para apoyar la captura y procesamiento de información relacionada con el COVID 19.
- La cuenta bancaria 11101200009589 SF-NO. 13754P PROINORTE, la disminución corresponde al registro del pago rural de ahorro y crédito el Quebrachal para la Ejecución del Plan de Negocios (PN) para el proyecto de Inclusión Económica y Social de Pequeños Productores.
- La cuenta bancaria 11101200009627 SF-BCIE-2282 Programa Bono Alivio Familias Vulnerables Cambio Climático, la disminución corresponde a transferencia de fondos para el proceso de entrega de Transferencias Monetarias (TM) durante el año 2025, en los departamentos de intervención del Proyecto "Programa Bono de Alivio a Familias Vulnerables Afectadas por Fenómenos Naturales producto del Cambio Climático".
- La cuenta bancaria 11101200009635 SF-BID No. 5289/BL-HO proyecto Apoyo Población Vulnerable Afectada, la disminución corresponde a la transferencia de fondos a la Cuenta Única de la Tesorería (CUT).
- La cuenta bancaria 11101200009686 SF- BID NO. 4713/BL-HO-COVID-19/RISP-HO-2, corresponde a pago de Estudios, Investigaciones y Análisis de Factibilidad para el "Diseño de la Infraestructura Hospitalaria del Hospital de Traumatología de Tegucigalpa".
- La cuenta bancaria 11101200009708 SF-6918-HN TMC Financiamiento Adicional. Proy. Integ., la disminución corresponde a ejecución de fondos para el funcionamiento del proyecto.



- La cuenta bancaria 11101200009759 SF-TF0B6211-HN Financ. Adic. Proy. Segurid. Aliment. Corred. Seco, la disminución corresponde al pago cuarto Anticipo del Fondo Rotatorio para Subproyectos Fondos de la Donación GAFSP Fondo Adicional TF0B6211-HN del proyecto de Seguridad Alimentaria del Corredor Seco.
- La cuenta bancaria 11101200009899 SF-IDA 6917-HN Proy. Integ Innova. Comp. Rural Comrural III, la disminución corresponde al registro de pago de la Asociación Internacional de Fomento otorgado mediante crédito externo para el financiamiento del proyecto.
- La cuenta bancaria 11101200009996 SF-5681/BL-HO PROG. APOYO SIST. INTEG. PROTEC. SOCIAL, en comparación con la gestión 2024, la disminución corresponde a transferencias para el financiamiento del programa de Apoyo al Sistema Integral de Protección Social administrada por el Programa de la Red Solidaria.

11128 Otras Cuentas Bancarias

Se denominan a las cuentas bancarias pagadoras debido a que son utilizadas únicamente para efectuar pagos que no se pueden realizar por medio de Transferencias Bancarias (TRB), como Embargos, Devoluciones de la Retención de Garantías por ejecución de Contratos, entre otras.

| Cuenta | Descripción | 30/11/2025 | 30/11/2024 | Variación |
|----------------|---|-----------------------|-----------------------|-----------------------|
| 11101200002282 | TGR-Retenciones Por Garantías Con Fondos Externos 2002-2 | 5,972.57 | 5,972.57 | 0.00 |
| 11101200002290 | Gastos De Representación Y Funcionarios de los Representantes Diplomáticos y Consulares | 319,171.77 | 309,408.79 | 9,762.98 |
| 11101200002312 | TGR-Desembolsos Moneda Extranjera | 435,895.33 | 422,561.96 | 13,333.37 |
| 11101010003326 | TGR. Diversos Gastos Bancarios 2022-2 | 209,239,296.83 | 0.00 | 209,239,296.83 |
| 11101010003334 | TGR-Cuenta De Embargos 2002-2 | 312,575,602.12 | 198,497,341.36 | 114,078,260.76 |
| 11101010003342 | TGR-Garantía Por Ejecución De Contratos 2002-2 | 97,458,715.55 | 86,068,487.19 | 11,390,228.36 |
| Totales | | 620,034,654.17 | 285,303,771.87 | 334,730,882.30 |

- El saldo de la cuenta bancaria No. 11101010003334 TGR-Cuenta de Embargos 2002- debe ser consistente con el saldo de la subcuenta de pasivo 21314 Embargos Judiciales



en Custodia, la diferencia reflejada entre las dos cuentas se debe a valores deducidos por órdenes judiciales, pendientes de transferir de la Cuenta Única del Tesoro (CUT) a la cuenta de embargos.

- El saldo de la cuenta bancaria No. 11101010003342 TGR-Garantía por Ejecución de Contratos 2002-2, debe ser consistente con el saldo de la subcuenta de pasivo 21312 Fondos de Terceros Recibidos en Garantía, la diferencia reflejada entre las dos cuentas se debe a registros realizados para el pago de devolución al beneficiario final.

Los aumentos corresponden a:

- La cuenta bancaria 11101010003326 TGR. Diversos Gastos Bancarios 2002-2, el aumento corresponde al traslado de saldos de la CUT, para la regularización de las comisiones bancarias.
- La cuenta bancaria 11101010003334 TGR-Cuenta De Embargos 2002-2 corresponde a los ingresos percibidos por los embargos que se realizaron a los empleados de las instituciones de la Administración Central.
- La cuenta bancaria 11101010003342 TGR-Garantía Por Ejecución de Contratos 2002-2, corresponde a las retenciones de garantías por contratos retenidos a los contratistas.

NOTA 2

1123 Préstamos al Sector Privado de Corto Plazo

El saldo refleja el monto de los derechos de cobro a favor de la Administración Central, por préstamos otorgados por: la Secretaría de Desarrollo e Inclusión Social al Sector Privado para la ejecución del proyecto Madres jefas de Hogar y Jóvenes Egresados del Noveno Grado, el saldo se reclasificó a la Secretaría de Finanzas como parte del proceso de liquidación de la SEDIS con base al Decreto Ejecutivo PCM 05-2022; el Servicio Nacional de Emprendimiento y de Pequeños Negocios al Sector Privado para financiar diferentes programas del fideicomiso Fondo Solidaridad y Protección Social para la Reducción de la Pobreza.

| Código | Descripción | 30/11/2025 | 30/11/2024 | Variación |
|----------------|--|-----------------------|-----------------------|-------------|
| 11231 | Préstamos al Sector Privado de Corto Plazo | 368,843,500.00 | 368,843,500.00 | 0.00 |
| Totales | | 368,843,500.00 | 368,843,500.00 | 0.00 |



NOTA 3

1131 Cuentas a Cobrar Corrientes

El saldo refleja los derechos de cobro a terceros, en favor del ente público, con vencimiento dentro de los doce meses de su suscripción, está integrada por las siguientes subcuentas:

| Código | Descripción | 30/11/2025 | 30/11/2024 | Variación |
|----------------|---|-------------------------|--------------------------|------------------------|
| 11311 | Cuentas a Cobrar Corrientes por Impuestos | 2,315,087,398.34 | 3,768,703,967.19 | -1,453,616,568.85 |
| 11312 | Intereses por Cobrar | 3,194,441,250.00 | 3,194,441,250.00 | 0.00 |
| 11313 | Comisiones por Cobrar | 161,833.11 | 161,833.11 | 0.00 |
| 11316 | Cuentas por Cobrar Corrientes | 4,066,009,910.81 | 2,873,290,194.76 | 1,192,719,716.05 |
| 11319 | Reparos | 360,028,157.15 | 315,276,116.37 | 44,752,040.78 |
| Totales | | 9,935,728,549.41 | 10,151,873,361.43 | -216,144,812.02 |

Las variaciones se deben a:

Aumentos:

- En la subcuenta 11316 al registro de embargos judiciales aplicados en la Cuenta Única de Tesorería por demandas laborales interpuestas a las instituciones del Sector Público y a los Gobiernos Locales, el Servicio Autónomo Nacional de Acueductos y Alcantarillados, la Empresa Hondureña de Telecomunicaciones y en el Instituto Hondureño de Seguridad Social.
- En la subcuenta 11319 Reparos, corresponde a los registros de adeudos de los obligados tributarios de impuestos Tributarios y Aduaneros, en base a los informes del Servicio de Administración de Rentas y Administración de Aduanas de Honduras.

Disminución:

- En la subcuenta 11311 por los pagos de los impuestos y derechos por cobrar provenientes de declaraciones de los obligados tributarios y aduaneros de acuerdo a la información recibida del Servicio de Administración de Rentas y Administración de Aduanas de Honduras.

11311 Cuentas a Cobrar Corrientes por Impuestos

El saldo que reflejan los impuestos y derechos por cobrar provenientes de los saldos pendientes de pago de las declaraciones por los impuestos tributarios y aduaneros que presentaron los obligados tributarios de acuerdo con la información remitida por el Servicio de Administración de Rentas y la Administración de Aduanas de Honduras.



| Tipo de Impuesto | Descripción | 30/11/2025 | 30/11/2024 | Variación |
|---|---|-------------------------|-------------------------|--------------------------|
| Registro de Impuestos Tributario | | 2,086,708,594.16 | 3,558,966,118.23 | -1,472,257,524.07 |
| 101 | Impuesto Sobre La Renta Personas Jurídicas | 872,793,643.44 | 1,624,911,213.41 | -752,117,569.97 |
| 102 | Impuesto Sobre La Renta Natural | 127,545,640.12 | 190,146,848.38 | -62,601,208.26 |
| 106 | Impuesto Cedular Renta Alquiler Habitacional | 1,136,945.45 | 1,140,476.96 | -3,531.51 |
| 107 | Contribución por excedente de Operaciones de Inst. Educativa | 64,886.79 | 37,732.37 | 27,154.42 |
| 111 | Retención en la Fuente asalariados | 45,049,090.90 | 121,798,807.88 | -76,749,716.98 |
| 112 | Retención por Servicios Honorarios | 8,030,170.67 | 11,011,699.85 | -2,981,529.18 |
| 113 | Retención por Dividendos o Utilidades Distribuidas | 16,782,263.88 | 10,009,851.89 | 6,772,411.99 |
| 115 | Retención por Intereses y Rendimiento Financiero | 108,484.63 | 90,261.04 | 18,223.59 |
| 116 | Impuesto Sobre Ventas al Estado | 1,442,978.34 | 827,488.78 | 615,489.56 |
| 118 | Retención a Contribuyentes en Mora | 1,299.45 | 10.00 | 1,289.45 |
| 119 | Impuesto Sobre Ganancias de Capital | 12,211,036.77 | 12,541,460.75 | -330,423.98 |
| 120 | Impuesto Sobre Ganancias de Capital ZOLITUR | 48,020.00 | 237,396.09 | -189,376.09 |
| 122 | Renta de Bienes Inmuebles | 13,265.00 | 4,999,403.49 | -4,986,138.49 |
| 123 | Ingresos de Espectáculos Públicos (Art. 5 ISR) | 69,392.21 | 117,287.73 | -47,895.52 |
| 124 | Sueldos Salarios Comisiones Por Servicios | 3,624,526.11 | 5,023,589.42 | -1,399,063.31 |
| 125 | Regalías por Marcas y Patentes | 402,906.22 | 2,628,479.90 | -2,225,573.68 |
| 126 | Intereses Sobre Operaciones | 192,027.33 | 292,476.30 | -100,448.97 |
| 127 | Retención Película, Videos, Cine, Televisión, Similares. (Art. 5 ISR) | 3,514,347.88 | 3,514,347.89 | -0.01 |
| 128 | Retención Primas de Seguros y Similares. (Art. 5 ISR) | 0.00 | 702.97 | -702.97 |
| 129 | Renta o Utilidad Obtenidas Por Empresas Extranjeras | 182,120.83 | 54,549.15 | 127,571.68 |
| 130 | Retención Utilidades o Dividendos (Art. 5 ISR) | 4,773,784.12 | 2,142,606.20 | 2,631,177.92 |
| 133 | Ingresos Empresas de Comunicaciones | 3,128,748.66 | 826,431.26 | 2,302,317.40 |
| 134 | Otros Ingresos de Operación diferentes a las anteriores | 748,691.45 | 2,318,861.08 | -1,570,169.63 |
| 135 | Retención Anticipo I.S.R. 1% | 1,493,188.91 | 2,170,683.72 | -677,494.81 |
| 136 | Impuesto Cedular Renta Alquiler Habitacional | 2,650.00 | 3,800.00 | -1,150.00 |
| 137 | Retención Impto. Sobre Ganancias de Cap. | 61,417.88 | 44,230.90 | 17,186.98 |
| 138 | Retención Impto. Sobre Ganancias de Cap. No Residente | 0.00 | 194,816.80 | -194,816.80 |
| 153 | Activo Neto | 349,320,279.86 | 496,332,249.89 | -147,011,970.03 |
| 201 | Impuesto Sobre Ventas | 428,085,365.21 | 661,799,549.43 | -233,714,184.22 |



| Tipo de Impuesto | Descripción | 30/11/2025 | 30/11/2024 | Variación |
|--|---|-----------------------|-----------------------|----------------------|
| 203 | Impuesto Selectivo al Consumo | 0.00 | 22,623.52 | -22,623.52 |
| 205 | Impuesto sobre Producción de Alcoholes y licores Nacionales | 0.00 | 163,760.00 | -163,760.00 |
| 207 | Impuesto a las Industrias Forestales | 65.31 | 395.61 | -330.30 |
| 217 | Retención Impto. Sobre Ventas | 8,942,834.77 | 22,878,036.68 | -13,935,201.91 |
| 259 | Tasa Por Servicios Turísticos | 794,675.95 | 7,357,138.15 | -6,562,462.20 |
| 409 | Aportación Solidaria Temporal | 139,893,217.63 | 298,606,573.38 | -158,713,355.75 |
| 501 | Contribución Especial por Transacciones Financieras | 54,870,937.60 | 69,045,058.50 | -14,174,120.90 |
| 504 | Control Esp. Casinos Máquinas Tragamonedas | 0.00 | 18,477.75 | -18,477.75 |
| 506 | Contribuciones Esp. Sector Cooperativo | 4,790.07 | 12,447.01 | -7,656.94 |
| 507 | Contribuciones Especiales. Sector Minero | 0.01 | 0.00 | 0.01 |
| 509 | Contribución Social Sector Cooperativo | 1,256,268.43 | 1,534,381.49 | -278,113.06 |
| 511 | Contribución Social Sector Social de la Economía | 118,632.28 | 4,109,912.61 | -3,991,280.33 |
| Registro de Cuentas a Cobrar a Personas Jurídicas | | 301,957.90 | 301,957.90 | 0.00 |
| | Inversiones Elmar | 220,522.77 | 220,522.77 | 0.00 |
| | Zoila Azucena Portillo Rivas | 81,435.13 | 81,435.13 | 0.00 |
| Registro de Impuestos y Derechos Aduaneros | | 228,076,846.28 | 209,435,891.06 | 18,640,955.22 |
| 11299 | Producción de Licor | 13,192.95 | 0.00 | 13,192.95 |
| 11301 | Producción y Consumo de Aguas Gaseosas | 379,728.04 | 0.00 | 379,728.04 |
| 11303 | Producción de Licor | 85,973.67 | 110,286.53 | -24,312.86 |
| 11305 | Producción y Consumo de Aguas Gaseosas | 1,933,368.24 | 1,932,709.02 | 659.22 |
| 11306 | Impuesto Sobre Ventas (15%) | 86,350,915.04 | 74,447,942.06 | 11,902,972.98 |
| 11307 | Impuesto Sobre Ventas (18%) | 842,944.48 | 707,399.88 | 135,544.60 |
| 11309 | Consumo Selectivo Artículos Varios | 2,868,281.79 | 2,269,429.68 | 598,852.11 |
| 11310 | Consumo Selectivo sobre Vehículos | 5,260,717.23 | 4,151,076.99 | 1,109,640.24 |
| 11407 | Aporte Ate Prog. Soc. y Cons. Patrimonio Vial | 75,229,865.32 | 75,218,625.80 | 11,239.52 |
| 11408 | Importación de Gas LPG | 4,022,012.49 | 4,022,012.49 | 0.00 |
| 11412 | Contribución Minera | 6,877,527.24 | 6,877,527.24 | 0.00 |
| 11416 | Ecotasa | 2,304,000.00 | 1,954,000.00 | 350,000.00 |
| 11501 | Derechos Arancelarios Terrestres | 19,048,073.47 | 18,280,379.43 | 767,694.04 |
| 11502 | Derechos Arancelarios Marítima | 19,322,824.40 | 16,444,055.57 | 2,878,768.83 |
| 11503 | Derechos Arancelarios Areo | 1,434,191.48 | 1,230,523.42 | 203,668.06 |
| 12104 | Vehículos Placas Extranjeras | 55,876.09 | 50,643.89 | 5,232.20 |
| 12109 | Papeles de Aduanas | 510.00 | 510.00 | 0.00 |
| 12126 | Actos Administrativos | 50,030.89 | 48,800.00 | 1,230.89 |



| Tipo de Impuesto | Descripción | 30/11/2025 | 30/11/2024 | Variación |
|------------------|-------------------------------|-------------------------|-------------------------|--------------------------|
| 12801 | Ingreso por Subasta | 23,091.00 | 23,091.00 | 0.00 |
| 12809 | Subasta | 1,134,360.33 | 1,021,415.27 | 112,945.06 |
| 12899 | Otros Ingresos no Tributarios | 66,000.00 | 63,000.00 | 3,000.00 |
| 15218 | Transporte de Datos | 773,362.13 | 582,462.79 | 190,899.34 |
| Totales | | 2,315,087,398.34 | 3,768,703,967.19 | -1,453,616,568.85 |

11312 Intereses por Cobrar

El saldo de L3,194,441,250.00 corresponde a Intereses por cobrar a la Empresa Nacional de Energía Eléctrica en concepto de la colocación del Bono Soberano de la República de Honduras en el mercado de capitales internacionales, por un monto de \$700.0 MM en gestión 2017, del cual el Gobierno paga a través de documento F01 como servicio de deuda, estos fondos fueron destinados para otorgarlos como préstamo a la Empresa Nacional de Energía eléctrica.

11313 Comisiones por Cobrar

El saldo de L161,833.11 corresponde a comisiones por cobrar a la Empresa Nacional de Energía Eléctrica en concepto de las comisiones del Bono Soberano de la República de Honduras, el cual el Gobierno de Honduras paga a través de F01 como servicio de Deuda, estos fondos fueron destinados para otorgarlos como préstamo a la Empresa Nacional de Energía Eléctrica.

11316 Cuentas por Cobrar Corrientes

El saldo de L4,066,009,910.81 está integrado así: a) documentos de Ejecución del Gasto (F-01) con deducciones, que fueron revertidos en fecha posterior al pago de la deducción, al registrarse un nuevo documento de Ejecución del Gasto (F-01) con deducciones y efectuar el pago de ésta, el sistema automáticamente lo compensa pagando únicamente la diferencia en efectivo; b) registro de embargos judiciales aplicados en la Cuenta Única de Tesorería por demandas laborales interpuestas a las instituciones del Sector Público y a los Gobiernos Locales.

11319 Reparos

Los reparos son ajustes provenientes de una actuación de auditoría fiscales, determinando un impuesto adicional a pagar, cuando el obligado tributario de acuerdo a la actividad que realiza no declara el total de ingresos en tiempo y forma según lo determina el código tributario, las leyes tributarias y aduaneras a que este sujeto; de acuerdo a la información remitida por Servicio de Administración de Rentas (SAR) y la reclasificación de saldos de reparos aduaneros a la Administración de Aduanas de Honduras. Estos se clasifican en:

1. **Reparos Tributarios.** - Que provienen de liquidación adicional y tasación de oficio de acuerdo con información remitida por Servicio de Administración de Rentas (SAR).



- Liquidación Adicional. - Ajustes provenientes de las declaraciones de los impuestos directos como impuesto sobre la renta, activo neto, aportación solidaria, declaraciones de retención en la fuente, y de los impuestos indirectos como impuesto sobre producción consumo y ventas, aporte al patrimonio vial, impuesto sobre servicios y actividades específicas.
 - Tasación de Oficio. -Ajustes que se originan cuando los reparos son ajustes provenientes de una actuación de auditoria fiscales, determinando un impuesto adicional a pagar, cuando el obligado tributario de acuerdo a la actividad que realiza no declara el total de ingresos en tiempo y forma según lo determina el código tributario, la leyes tributarias y aduaneras a que este sujeto; de acuerdo a la información remitida por Servicio de Administración de Rentas (SAR) y la reclasificación de saldos de reparos aduaneros a la Administración de Aduanas de Honduras. Estos se clasifican en: no han cumplido con la obligación formal o sea la presentación de la declaración y material o pago de impuestos de acuerdo con la actividad que realiza.
2. **Reparos Aduaneros.** - Ajustes provenientes de auditorías de las declaraciones de importaciones o exportaciones, así como de las reimportaciones, reexportaciones, tránsito y demás regímenes aduaneros y las demás declaraciones que determinen las leyes tributarias especiales, de acuerdo con información remitida por la Administración Aduanera de Honduras.

| Código | Descripción | 30/11/2025 | 30/11/2024 | Variación |
|----------------------------|---|-----------------------|-----------------------|----------------------|
| Reparos Tributarios | | 161,644,532.06 | 119,166,047.43 | 42,478,484.63 |
| 101 | Impuesto Sobre La Renta | 48,334,235.19 | 57,057,484.06 | -8,723,248.87 |
| 102 | Impuesto Sobre La Renta Natural | 38,951,419.57 | 7,920,023.26 | 31,031,396.31 |
| 111 | Retención en la Fuente Asalariados | 250,382.53 | 70,301.46 | 180,081.07 |
| 112 | Retención por Servicios Honorarios | 161,836.43 | 73,482.17 | 88,354.26 |
| 113 | Retención por Dividendos o Utilidades Distribuidas | 0.00 | 27,263.98 | -27,263.98 |
| 119 | Impuesto sobre Ganancia de Capital | 7,957,474.45 | 3,640,702.70 | 4,316,771.75 |
| 124 | Salarios, Comisiones Por Servicios | 450,858.10 | 0.00 | 450,858.10 |
| 130 | Retención Utilidades o Dividendos | 20,241,613.17 | 0.00 | 20,241,613.17 |
| 132 | Operaciones de Naves Aéreas, Marítimas y Autos (Art. 5 ISR) | 0.00 | 0.10 | -0.10 |
| 135 | Retención Anticipo ISR 1% | 281,459.56 | 396,249.33 | -114,789.77 |
| 153 | Impuesto al Activo Neto | 2,563,304.14 | 324,661.01 | 2,238,643.13 |
| 155 | Impuestos sobre Máquinas Tragamonedas o Sim | 8,070,000.00 | 0.00 | 8,070,000.00 |
| 201 | Impuesto Sobre Ventas | 25,594,267.36 | 37,916,885.14 | -12,322,617.78 |
| 217 | Retención Impto. Sobre Ventas | 0.00 | 46,611.10 | -46,611.10 |
| 409 | Aportación Solidaria Temporal | 8,787,681.56 | 11,692,383.12 | -2,904,701.56 |
| Reparos Aduaneros | | 198,383,625.09 | 196,110,068.94 | 2,273,556.15 |



| Código | Descripción | 30/11/2025 | 30/11/2024 | Variación |
|----------------|-------------------|-----------------------|-----------------------|----------------------|
| 853 | Reparos Aduaneros | 198,383,625.09 | 196,110,068.94 | 2,273,556.15 |
| Totales | | 360,028,157.15 | 315,276,116.37 | 44,752,040.78 |

NOTA 4

1133 Documentos y Efectos por Cobrar

El saldo representa el registro de los convenios de los planes de pagos por los diferentes adeudos de impuestos tributarios, cuya percepción se prevé dentro de los doce meses de su suscripción.

| Código | Descripción | 30/11/2025 | 30/11/2024 | Variación |
|----------------|---------------------------------|----------------------|----------------------|-------------------|
| 11331 | Documentos y Efectos por Cobrar | 51,857,959.07 | 51,938,864.71 | -80,905.64 |
| Totales | | 51,857,959.07 | 51,938,864.71 | -80,905.64 |

La disminución corresponde a los pagos efectuados por los obligados tributarios de los planes de pago suscritos con el Servicio de Administración de Rentas (SAR) y la Administración Aduanera de Honduras.

NOTA 5

1135 Anticipos a Instituciones

El saldo representa los montos de los anticipos otorgados sin imputación presupuestaria a las instituciones del Sector Público, para el pago de adquisiciones de bienes y/o servicios y el desarrollo de programas, una vez recibidos de conformidad los bienes y/o servicios, las instituciones debían liquidar el anticipo imputando el gasto al objeto específico correspondiente, dentro del ejercicio en que se otorgó el mismo o el reintegro a la Tesorería General de la República de los fondos remanentes, según lo establecido en las Disposiciones Generales de Presupuesto y Normas para el Cierre Contable de cada gestión. Está integrada por las siguientes subcuentas:

| Código | Descripción | 30/11/2025 | 30/11/2024 | Variación |
|----------------|---|-----------------------|-----------------------|-------------|
| 11351 | Anticipos a Instituciones de Administración Central | 92,408,228.86 | 92,408,228.86 | 0.00 |
| 11358 | Anticipos a Gobiernos Locales | 26,620,661.95 | 26,620,661.95 | 0.00 |
| Totales | | 119,028,890.81 | 119,028,890.81 | 0.00 |



11351 Anticipos a Instituciones de Administración Central

Registra los anticipos otorgados a instituciones para el desarrollo de proyectos de infraestructura, suministro de materia prima, programas y gastos de funcionamiento de casa Presidencial, saldos no legalizados en los ejercicios 1991-2003-2006-2008-2009.

| Descripción | 30/11/2025 | 30/11/2024 | Variación |
|--|----------------------|----------------------|-------------|
| Secretaría de la Presidencia | 91,329,724.99 | 91,329,724.99 | 0.00 |
| Secretaría de Infraestructura y Servicios Públicos | 0.00 | 501,349.38 | -501,349.38 |
| Comisión Nacional de Energía Eléctrica | 0.00 | 577,154.49 | -577,154.49 |
| Secretaría de Finanzas | 577,154.49 | 0.00 | 577,154.49 |
| Secretaría de Infraestructura y Transporte | 501,349.38 | 0.00 | 501,349.38 |
| Totales | 92,408,228.86 | 92,408,228.86 | 0.00 |

Los saldos de la Secretaría de Infraestructura y Servicios Públicos y de la Comisión Nacional de Energía Eléctrica reflejan una disminución debido a que estas instituciones se suprimieron en gestiones anteriores; por lo tanto, los saldos se reclasificaron a la Secretaría de Infraestructura y Transporte y a la Secretaría de Finanzas, respectivamente, de acuerdo con la normativa legal vigente con la que se suprimieron.

11358 Anticipos a Gobiernos Locales

El saldo representa los anticipos otorgados a gobiernos locales para el desarrollo de programas sociales como vaso de leche, la transferencia se realizó a través de la Secretaría de Desarrollo e Inclusión Social, saldos no legalizados en los ejercicios 2011-2012-2013.

| Descripción | 30/11/2025 | 30/11/2024 | Variación |
|---|----------------------|----------------------|----------------|
| Secretaría de Finanzas | 26,620,661.95 | 0.00 | 26,620,661.95 |
| Secretaría de Desarrollo e Inclusión Social | 0.00 | 26,620,661.95 | -26,620,661.95 |
| Totales | 26,620,661.95 | 26,620,661.95 | 0.00 |

El saldo de la Secretaría de Desarrollo e Inclusión Social refleja una disminución debido a que esta institución fue suprimida en gestiones anteriores; por lo tanto, los saldos se reclasificaron a la Secretaría de Finanzas, de acuerdo con la normativa legal vigente con la que se suprimieron.



NOTA 6

1136 Otros Anticipos

El saldo representa los montos de los anticipos otorgados sin imputación presupuestaria a las instituciones, funcionarios o terceros relacionados con actividades públicas para el pago de adquisiciones de bienes o servicios, gastos operativos y desarrollo de programas, una vez recibidos de conformidad los bienes y servicios, se debe liquidar este anticipo imputando el gasto al objeto específico correspondiente, dentro del ejercicio en que se otorgó el mismo o el reintegro a la Tesorería General de la República de los fondos remanentes, según lo establecido en las Disposiciones Generales de Presupuesto y normas para el cierre contable de cada gestión. Está integrado por las siguientes subcuentas:

| Código | Descripción | 30/11/2025 | 30/11/2024 | Variación |
|----------------|--|-----------------------|-----------------------|-------------|
| 11361 | Anticipos a Proveedores y Contratistas | 25,190,314.31 | 25,190,314.31 | 0.00 |
| 11363 | Anticipos de Fondos Rotatorios | 0.00 | 205,967.66 | -205,967.66 |
| 11365 | Anticipos a Otras Instituciones Pendientes de Liquidar | 45,913,274.60 | 45,913,274.60 | 0.00 |
| 11367 | Otros Anticipos | 29,149,231.26 | 29,149,231.26 | 0.00 |
| Totales | | 100,252,820.17 | 100,458,787.83 | 0.00 |

Las variaciones corresponden a:

11361 Anticipos a Proveedores y Contratistas

Registra los anticipos otorgados a proveedores y contratistas para el desarrollo de proyectos de infraestructura y suministro de materia prima, se otorgan mediante contratos y los montos a otorgar son establecidos en los mismos, saldos no legalizados en los ejercicios 1999-2006-2007-2009-2010.

| Descripción | 30/11/2025 | 30/11/2024 | Variación |
|--|----------------------|----------------------|-------------|
| Presidencia de la República | 8,370,904.00 | 8,370,904.00 | 0.00 |
| Secretaría de Finanzas | 2,408,321.04 | 2,408,321.04 | 0.00 |
| Secretaría de Agricultura y Ganadería | 852,416.14 | 852,416.14 | 0.00 |
| Secretaría de Infraestructura y Transporte | 13,558,673.13 | 13,558,673.13 | 0.00 |
| Totales | 25,190,314.31 | 25,190,314.31 | 0.00 |

11363 Anticipos de Fondos Rotatorios

Registra los anticipos otorgados a las instituciones de la Administración Central, en apego a los artículos 39 de la Ley Orgánica del Presupuesto, 32 del su Reglamento y 33 de las Normas Técnicas del Subsistema de Tesorería.

| Descripción | 30/11/2025 | 30/11/2024 | Variación |
|------------------------|-------------|-------------------|--------------------|
| Secretaría de Finanzas | 0.00 | 205,967.66 | -205,967.66 |
| Totales | 0.00 | 205,967.66 | -205,967.66 |

La disminución en la cuenta 11363 Anticipos de Fondos Rotatorios corresponde a liquidación del fondo rotatorio de la Secretaría de Finanzas.

11365 Anticipos a Otras Instituciones Pendientes de Liquidar

Registra los anticipos otorgados a las Instituciones relacionadas con actividades públicas, para el desarrollo de proyectos, saldos no legalizados en los ejercicios 1999-2000-2001-2002-2003-2004-2005-2006.

| Descripción | 30/11/2025 | 30/11/2024 | Variación |
|--|----------------------|----------------------|-------------|
| Presidencia de la República | 4,303,181.03 | 4,303,181.03 | 0.00 |
| Secretaría de Finanzas | 30,623,671.96 | 30,623,671.96 | 0.00 |
| Secretaría de Agricultura y Ganadería | 7,692,249.17 | 7,692,249.17 | 0.00 |
| Secretaría de Infraestructura y Transporte | 3,294,172.44 | 3,294,172.44 | 0.00 |
| Totales | 45,913,274.60 | 45,913,274.60 | 0.00 |

11367 Otros Anticipos

Registra los anticipos otorgados a Instituciones relacionados con actividades públicas, para el desarrollo de programas sociales y gastos de funcionamiento, saldos no legalizados en los ejercicios 2008-2009-2012.

| Descripción | 30/11/2025 | 30/11/2024 | Variación |
|----------------------------|----------------------|----------------------|---------------|
| Consejo Nacional Electoral | 27,646,476.63 | 27,646,476.63 | 27,646,476.63 |
| Secretaría de Finanzas | 1,502,754.63 | 1,502,754.63 | 1,502,754.63 |
| Totales | 29,149,231.26 | 29,149,231.26 | 0.00 |

NOTA 7

1137 Deudores por Aavales

El saldo que refleja corresponde a pagos efectuados por la Secretaría de Finanzas por ser aval de préstamos externos otorgados a Empresas Públicas Financieras, No Financieras y Gobiernos Locales, está integrada por las siguientes subcuentas:



| Código | Descripción | 30/11/2025 | 30/11/2024 | Variación |
|----------------|--|----------------------|----------------------|-------------|
| 11371 | Deudores por Avals de Instituciones del Sector Público | 37,421,470.23 | 37,421,470.23 | 0.00 |
| 11372 | Deudores por Avals de Gobiernos Locales | 22,376,402.45 | 22,376,402.45 | 0.00 |
| Totales | | 59,797,872.68 | 59,797,872.68 | 0.00 |

11371 Deudores por Avals de Instituciones del Sector Público

| Descripción | 30/11/2025 | 30/11/2024 | Variación |
|---|----------------------|----------------------|-------------|
| Empresa Nacional de Energía Eléctrica | 6,874,103.15 | 6,874,103.15 | 0.00 |
| Empresa Nacional Portuaria | 2,622,206.81 | 2,622,206.81 | 0.00 |
| Empresa Hondureña de Telecomunicaciones | 4,234,342.06 | 4,234,342.06 | 0.00 |
| Banco Nacional de Desarrollo Agrícola | 23,690,818.21 | 23,690,818.21 | 0.00 |
| Totales | 37,421,470.23 | 37,421,470.23 | 0.00 |

11372 Deudores por Avals de Gobiernos Locales

| Descripción | 30/11/2025 | 30/11/2024 | Variación |
|---------------------------------|----------------------|----------------------|-------------|
| Municipalidad de San Pedro Sula | 22,376,402.45 | 22,376,402.45 | 0.00 |
| Totales | 22,376,402.45 | 22,376,402.45 | 0.00 |

NOTA 8

1138 Garantías

Registra los depósitos efectuados a terceros, realizados por la Institución gubernamental, en concepto de respaldo por cumplimiento de contratos de alquileres y otras operaciones

| Código | Descripción | 30/11/2025 | 30/11/2024 | Variación |
|----------------|--|-----------------------|-------------------|-----------------------|
| 11381 | Garantías por Alquileres | 472,325.26 | 472,325.26 | 0.00 |
| 11383 | Garantías de Administración Fiduciaria | 492,318,013.44 | 0.00 | 492,318,013.44 |
| Totales | | 492,790,338.70 | 472,325.26 | 492,318,013.44 |

La variación en la subcuenta 11383 corresponde al registro del Contrato de Administración de Garantía Soberana y Fiduciaria, otorgada por el Gobierno de Honduras (FOGASO), en cumplimiento del Contrato suscrito en septiembre de 2011.



11381 Garantías por Alquileres

Registra los depósitos efectuados a terceros por el ente Gubernamental, en concepto de respaldo por cumplimiento de Contratos de Alquileres, de las siguientes Instituciones:

| Descripción | 30/11/2025 | 30/11/2024 | Variación |
|---|-------------------|-------------------|-------------|
| Instituto de la Propiedad | 32,418.00 | 32,418.00 | 0.00 |
| Instituto Nacional de la Juventud | 46,592.00 | 46,592.00 | 0.00 |
| Secretaría de Seguridad | 132,865.20 | 132,865.20 | 0.00 |
| Inversión Estratégica de Honduras (INVEST-HONDURAS) | 0.00 | 260,450.06 | -260,450.06 |
| Secretaría de Infraestructura y Transporte | 260,450.06 | 0.00 | 260,450.06 |
| Totales | 472,325.26 | 472,325.26 | 0.00 |

11383 Garantías de Administración Fiduciaria

Registrar los saldos derivados de los recursos entregados en garantía para respaldar obligaciones contractuales relacionadas con la gestión de proyectos de inversión o programas sociales bajo la modalidad de administración fiduciaria, asegurando el cumplimiento de las condiciones establecidas en el contrato.

| Descripción | 30/11/2025 | 30/11/2024 | Variación |
|------------------------|-----------------------|-------------|-----------------------|
| Secretaría de Finanzas | 492,318,013.44 | 0.00 | 492,318,013.44 |
| | 492,318,013.44 | 0.00 | 492,318,013.44 |

El aumento en la cuenta corresponde al registro como Contrato de Administración de Garantía Soberana y Fiduciaria, otorgada por el Gobierno de Honduras (FOGASO), en cumplimiento del Contrato suscrito en septiembre de 2011.

NOTA 9

1141 Fondos en Fideicomiso

El fideicomiso es un negocio jurídico en virtud del cual se atribuye al banco autorizado operar como fiduciario la titularidad dominical sobre ciertos bienes, con la limitación de carácter obligatorio, de realizar sólo aquellos actos exigidos para cumplimiento del fin lícito y determinado al que se destinan.

El Gobierno de Honduras utiliza fideicomisos para administrar diferentes programas y proyectos de inversión y no inversión, cuyos resultados estén acordes a los objetivos y metas planeados en el Plan de Nación y Visión de País, esta cuenta refleja los montos invertidos en cada uno de los proyectos.



| No. | Descripción | 30/11/2025 | 30/11/2024 | Variación |
|---|---|----------------|----------------|-----------------|
| Banco Nacional De Desarrollo Agrícola (BANADESA) | | | | |
| 1 | Fideicomiso Fondos provenientes del Programa de Asistencia a los Productores menos privilegiados donados por el Gobierno de Japón (2kr) | 0.00 | 76,877,448.87 | -76,877,448.87 |
| 2 | Fideicomiso Pequeños Productores Camarón y Caña | 0.00 | 1,510,465.57 | -1,510,465.57 |
| 3 | Fideicomiso Fondo de Seguridad Vial | 0.00 | 201,948,223.91 | -201,948,223.91 |
| 4 | Fideicomiso Fondos para la Reconversión de Fincas Productoras de Granos Básicos (FIMA) | 42,250,379.97 | 31,123,334.91 | 11,127,045.06 |
| 5 | Fideicomiso Regantes del Valle | 41,201,133.32 | 40,871,051.34 | 330,081.98 |
| 6 | Fideicomiso Locatarios del Mercado del D. C. | 8,927,933.54 | 8,915,283.57 | 12,649.97 |
| 7 | Fideicomiso del Fondo para el manejo de las Áreas protegidas y vida silvestre | 7,044,567.37 | 1,326,959.85 | 5,717,607.52 |
| 8 | Fideicomiso Proyecto Corazón Áreas protegidas | 0.00 | 28,097,641.72 | -28,097,641.72 |
| 9 | Fideicomiso Gobierno De Honduras | 26,482,236.25 | 26,492,560.49 | -10,324.24 |
| 10 | Fideicomiso Programa De Lecheros De Olancho (PROLECHE) | 3,125,212.33 | 3,125,212.33 | 0.00 |
| 11 | Fideicomiso Producción | 15,233,238.90 | 15,000,242.35 | 232,996.55 |
| 12 | Fideicomiso Plataneros | 1,619,601.81 | 1,619,601.81 | 0.00 |
| 13 | Fideicomiso Caja Rurales | 15,889,479.21 | 15,753,639.05 | 135,840.16 |
| 14 | Fideicomiso Programa de crédito agropecuario (PESCATIL) | 6,813,415.71 | 6,816,586.26 | -3,170.55 |
| 15 | Fideicomiso Pequeña Industria | 19,314,540.99 | 18,620,568.69 | 693,972.30 |
| 16 | Fideicomiso Apoyo a la Producción en el Departamento de Colon "Arroz 2kr" | 0.00 | 2,088,883.87 | -2,088,883.87 |
| 17 | Fideicomiso Proyecto de Desarrollo Rural La Paz-Intibucá PRODEROPINT | 23,541,029.24 | 23,210,130.64 | 330,898.60 |
| 18 | Fideicomiso Compra de Tierras grupos Étnicos | 0.00 | 9,269.71 | -9,269.71 |
| 19 | Fideicomiso Programa de Crédito Agropecuario y la Pequeña Industria Rural (PCA-BID) | 109,161,085.79 | 105,749,879.40 | 3,411,206.39 |
| 20 | Fideicomiso Fondo para el Desarrollo Empresarial de los profesionales Agrícolas (Agrónomos) | 19,712,022.75 | 19,381,823.20 | 330,199.55 |
| 21 | Fideicomiso Crédito Supervisado | 43,812,004.45 | 43,643,513.04 | 168,491.41 |
| 22 | Fideicomiso Confederaciones de Mujeres Campesinas | 3,256,720.89 | 3,256,720.89 | 0.00 |



| No. | Descripción | 30/11/2025 | 30/11/2024 | Variación |
|---|--|-------------------------|-------------------------|--------------------------|
| 23 | Fideicomiso Compra de Tierras grupos Campesinos | 0.00 | 6,294.59 | -6,294.59 |
| 24 | Fideicomiso Plan de Nación y Visión de País | 0.00 | 12,441,604.00 | -12,441,604.00 |
| 25 | Fideicomiso Frijol 2KR | 12,909,114.35 | 12,868,973.94 | 40,140.41 |
| 26 | Fideicomiso Programa de Desarrollo Agroempresarial para Pequeños y Mediano Productores de Palma Africana (PROPALMA) | 126,820,679.43 | 121,275,009.12 | 5,545,670.31 |
| 27 | Fideicomiso Repoblación Bovina | 2,087,747.09 | 2,087,747.09 | 0.00 |
| 28 | Fideicomiso Programa de Reactivación y Readecuación Financiera del Pequeño, Mediano y Grande Productor de Café (IHCAFE) | 0.00 | 1,904,244.99 | -1,904,244.99 |
| 29 | Fideicomiso Pescadores Artesanales y Pequeños productores Acuícolas de las zonas costeras del Golfo de Fonseca. | 0.00 | 4,348,816.07 | -4,348,816.07 |
| 30 | Fideicomiso Producción de Granos Básicos | 0.00 | 96,327,690.03 | -96,327,690.03 |
| 31 | Fondos Para la Niñez, Adolescencia y la Familia (DINAF) | 0.00 | 447,727.16 | -447,727.16 |
| 32 | Fondo de Inversiones en Telecomunicaciones y las Tecnologías de la Información | 1,185,198,237.46 | 1,415,198,237.46 | -230,000,000.00 |
| 33 | Fideicomiso de Inversiones y Asignaciones (FINA) | 0.00 | 766,060,567.42 | -766,060,567.42 |
| 34 | Fideicomiso Operación Funcionamiento y Administración del Registro de la Propiedad Vehicular a Nivel Nacional | 1,454,595,095.14 | 1,454,595,095.14 | 0.00 |
| 35 | Fideicomiso Operación Funcionamiento y Administración del Registro de la Propiedad de la Republica de Honduras | 127,298,350.78 | 127,298,350.78 | 0.00 |
| 36 | Fideicomiso para la Estructuración, Financiamiento y Desarrollo del Proyecto de Modernización, Mejoramiento, Administración y Operación del Sistema de Control Migratorio y Emisión de Pasaportes de Honduras. | 0.00 | 176,782,733.25 | -176,782,733.25 |
| Sub Total | | 3,296,293,826.77 | 4,867,082,132.51 | -1,570,788,305.74 |
| Banco Hondureño Para La Producción Y La Vivienda (BANHPROVI) | | | | |
| 1 | Fideicomiso Programa de Vivienda Ciudadana y Crédito Solidario (PROVICCSOL) | 0.00 | 379,389,110.51 | -379,389,110.51 |



| No. | Descripción | 30/11/2025 | 30/11/2024 | Variación |
|--|--|-----------------------|-------------------------|--------------------------|
| 2 | Fideicomiso de Administración e Inversión para el Programa Nacional para la Reactivación del Sector Agroalimenticio de Honduras (FIRSA) | 0.00 | 546,283,874.71 | -546,283,874.71 |
| 3 | Fideicomiso Convenio para la Administración de Línea de Crédito para Bananeros Independientes (FONBAIN) | 0.00 | 90,308,412.76 | -90,308,412.76 |
| 4 | Fideicomiso Fondo de Garantía Complementaria del Programa de Acceso a la Tierra (FONGAG -PACTA). | 0.00 | 15,396,325.45 | -15,396,325.45 |
| 5 | Fideicomiso Fondo de Garantía Complementaria del Programa de Acceso a la Tierra y en el Proyecto de Competitividad Rural (FONGAG - PACTA/COMRURAL) | 0.00 | 3,536,723.85 | -3,536,723.85 |
| 6 | Fideicomiso Contrato de Administración de Garantía Soberana y Fiduciaria otorgada por el Gobierno de Honduras (FOGASO) | 0.00 | 502,484,911.96 | -502,484,911.96 |
| 7 | Fideicomiso Subsidio del Programa de Viviendas para la Gente | 94,518,645.30 | 94,998,645.30 | -480,000.00 |
| 8 | Fondo para el Fomento de la Micro, Pequeña y Mediana Empresa, (FOMIPYME) | 6,324,189.56 | 21,878,514.77 | -15,554,325.21 |
| 9 | Fideicomiso Mejoramiento de la Infraestructura y Servicios del Departamentos de Islas de La Bahía | 71,431,314.69 | 70,704,090.99 | 727,223.70 |
| 10 | Fideicomiso para el manejo de las Áreas Protegidas y Vida Silvestre de Honduras (FAPVS) | 1,243,202.32 | 19,100,000.00 | -17,856,797.68 |
| 11 | Fideicomiso Fondo de Seguridad Vial | 19,089,524.75 | 21,589,524.75 | -2,500,000.00 |
| 12 | Fondo de garantía del Plan de Alivio Solidario del Transporte Publico Terrestre de Honduras. | 0.00 | 62,214,803.29 | -62,214,803.29 |
| Sub Total | | 192,606,876.62 | 1,827,884,938.34 | -1,635,278,061.72 |
| Banco Central De Honduras (BCH) | | | | |
| 1 | Fideicomiso Fondo De Solidaridad y Protección Social para la Reducción de la Pobreza Extrema | 577,566,384.47 | 577,566,384.47 | 0.00 |
| 2 | Fideicomiso Tasa de Seguridad Poblacional | 8,369,376,609.11 | 8,369,376,609.11 | 0.00 |
| 3 | Concesión del Corredor Turístico El Progreso-Tela y tramos San Pedro Sula-El Progreso y La Barca-El Progreso | 50,734,216.64 | 50,734,216.64 | 0.00 |



| No. | Descripción | 30/11/2025 | 30/11/2024 | Variación |
|--|--|--------------------------|--------------------------|--------------------------|
| 4 | Fideicomiso de Infraestructura Vial | 1,365,826,348.66 | 1,365,826,348.66 | 0.00 |
| Sub Total | | 10,363,503,558.88 | 10,363,503,558.88 | 0.00 |
| BAC Honduras S.A. | | | | |
| 1 | Fideicomiso Fondos para acceso al Crédito Agrícola | 48,230,548.68 | 45,232,531.45 | 2,998,017.23 |
| 2 | Fideicomiso para el Proyecto Interconector Vial Regional III, Tramo CA-5 Norte: la Barca - Pimienta | 43,124,086.45 | 43,124,086.45 | 0.00 |
| 3 | Fideicomiso de Administración de Fondos (PALMEROLA) | 566,729,984.55 | 566,729,984.55 | 0.00 |
| 4 | Fideicomiso de Infraestructura Vial | 2,652,123,326.23 | 2,652,123,326.23 | 0.00 |
| Sub Total | | 3,310,207,945.91 | 3,307,209,928.68 | 2,998,017.23 |
| Banco Occidente. S.A. | | | | |
| 1 | Fideicomiso Corredor del Quetzal I Fase | 37,752,987.51 | 37,752,987.51 | 0.00 |
| 2 | Fideicomiso Para la Adquisición de Medicamentos | 7,243,415.34 | 2,748,821,401.77 | -2,741,577,986.43 |
| Sub Total | | 44,996,402.85 | 2,786,574,389.28 | -2,741,577,986.43 |
| Banco Cuscatlán Honduras S.A. | | | | |
| 1 | Fideicomiso Corredor del Quetzal II Fase | 37,177,512.06 | 37,386,673.52 | -209,161.46 |
| Sub Total | | 37,177,512.06 | 37,386,673.52 | -209,161.46 |
| Banco Financiera Comercial De Honduras S.A. (FICOHSA) | | | | |
| 1 | Fideicomiso Construcción Carretera El Obispo-empalme con Carretera a la Esperanza, rehabilitación San Miguelito-San Juan, bacheo San Juan Gracias-Santa Rosa de Copan y mantenimiento de la carretera la Esperanza hasta Santa Rosa de Copan.' | 819,358,853.80 | 826,654,762.81 | -7,295,909.01 |
| 2 | Fondo para Reasentamientos de la Concesión de la Carretera CA-5 Norte. | 75,499,289.65 | 75,499,289.65 | 0.00 |
| 3 | Fideicomiso Ejecución de obras de Infraestructura y servicios Públicos en la Republica de Honduras | 5,000,000.00 | 5,000,000.00 | 0.00 |
| Sub Total | | 899,858,143.45 | 907,154,052.46 | -7,295,909.01 |
| Banco Atlántida | | | | |
| 1 | Fideicomiso para la Construcción y Equipamiento de los Centros Penitenciarios | 223,106,590.00 | 223,106,590.00 | 0.00 |
| Sub Total | | 223,106,590.00 | 223,106,590.00 | 0.00 |
| Banco LAFISE S.A. | | | | |



| No. | Descripción | 30/11/2025 | 30/11/2024 | Variación |
|----------------------------|---|--------------------------|--------------------------|--------------------------|
| 1 | Fideicomiso Centro Cívico Gubernamental | 2,338,992,269.56 | 4,146,559,656.95 | -1,807,567,387.39 |
| 2 | Fideicomiso de Administración para el proyecto del "Sistema Tecnológico y Logístico para la Administración de los Derechos de Propiedad en la Republica de Honduras (SITEC) | 463,126,667.73 | 489,632,432.08 | -26,505,764.35 |
| Sub Total | | 2,802,118,937.29 | 4,636,192,089.03 | -1,834,073,151.74 |
| Banco De País S. A. | | | | |
| 1 | Fideicomiso para la Conversión en el Sistema de Carburación de Taxis de uso de Combustible (Gasolina) a Gas Licuado de Petróleo | 0.00 | 528,886.92 | -528,886.92 |
| Sub Total | | 0.00 | 528,886.92 | -528,886.92 |
| 66 | Totales | 21,169,869,793.83 | 28,956,623,239.62 | -7,786,753,445.79 |

El saldo contable no representa la disponibilidad financiera de los fideicomisos, los cuales están en proceso de depuración con base en el Decreto Ejecutivo PCM-009-2022, Decreto Legislativo No.66-2022 y en el Acuerdo Ejecutivo No.395-2022 que contiene el Reglamento para la Regulación de la Ejecución del Decreto Legislativo No-66-2022 Relativo a la Rescisión y Liquidación de los Contratos o Convenios de Fideicomisos.

Del total de L 21,169,869,793.83, se encuentra como devengado a pagar de años anteriores el monto de L 551,843,253.92 el cual está integrado por: L 410,833,333.67 saldo que la institución fideicomisaria deberá realizar la reversión de los documentos F01 que integran el saldo, como parte del proceso de liquidación de los fideicomisos y L 141,009,920.25 que está pendiente de pago al Fideicomiso Centro Cívico Gubernamental.

En los reportes de ejecución hay un valor de L937,310,030.70 que corresponde a documentos de Ejecución de Gastos (F-01) de Operación Contable de varios fideicomisos que quedaron pendientes de regularizar al 31 de diciembre de 2024, por parte de las instituciones fideicomitentes/fideicomisarias, los que deben ser regularizados como parte del proceso de liquidación de los Fideicomisos, con base a lo establecido en los Decretos Legislativo No. 66-2022, No. 157-2022, Decreto Ejecutivo PCM-009-2022, y Acuerdo Ejecutivo 395-2022 Reglamento para la regulación de la ejecución del Decreto Legislativo No.66-2022, que ordena la rescisión y liquidación de los contratos o convenios de fideicomisos.

Como parte del proceso de conciliación, las variaciones reflejadas en los saldos corresponden a reclasificaciones contables realizadas producto de la liquidación de los fideicomisos y/o devolución de fondos a la Cuenta Única de Tesorería (CUT).



NOTA 10

1151 Bienes Inventariables

El saldo que se refleja en la subcuenta 11512 Materiales y Suministros y la subcuenta 11513 Medicamentos corresponde a la existencia de los bienes de consumo que una entidad maneja para la distribución en el desarrollo de las actividades diarias de cada Institución de la Administración Central, se reconoce el gasto cuando las instituciones informan del consumo del periodo por objeto del gasto, se registra al costo y el método de valuación utilizado es costo promedio.

| No. | Objeto de Gasto | Detalle | Saldo Final al 30/11/2024 | Compras | Consumos | Saldo Final al 30/11/2025 |
|-----|-----------------|--|---------------------------|----------------|---------------|---------------------------|
| 1 | 11210 | Sueldos Básico Docentes | -19,392.52 | 0.00 | 0.00 | -19,392.52 |
| 2 | 11400 | Adicionales | -15,180.00 | 19,392.52 | 0.00 | 4,212.52 |
| 3 | 23600 | Mantenimiento de Sistemas Informáticos | 0.00 | 492,058.13 | 1,500.00 | 490,558.13 |
| 4 | 25300 | Servicio de Imprenta, Publicaciones y Reproducciones | 0.00 | 15,180.00 | 0.00 | 15,180.00 |
| 5 | 29100 | Ceremonial y Protocolo | 15,467.50 | 0.00 | 0.00 | 15,467.50 |
| 6 | 31110 | Alimento y Bebidas para Personas | 8,340,998.53 | 13,836,575.07 | 20,138,508.48 | 2,039,065.12 |
| 7 | 31200 | Alimento y Bebidas para Animales | 13,210,888.35 | 13,731,451.25 | 9,212,866.79 | 17,729,472.81 |
| 8 | 31300 | Productos Pecuarios | 1,914,135.14 | 300,000.00 | 0.00 | 2,214,135.14 |
| 9 | 31410 | Productos Agrícolas | 2,395,659.07 | 229,922.50 | 77,450.09 | 2,548,131.48 |
| 10 | 31420 | Productos Forestales. | 2,485,682.75 | 632,079.10 | 68,081.66 | 3,049,680.19 |
| 11 | 31500 | Madera Corcho y sus Manufacturas | 5,512,074.43 | 3,262,582.47 | 1,443,325.17 | 7,331,331.73 |
| 12 | 32100 | Hilados y Telas | 111,218,117.67 | 30,620,020.93 | 56,680,752.04 | 85,157,386.56 |
| 13 | 32200 | Confecciones Textiles | 76,955,081.24 | 89,005,729.74 | 7,708,036.14 | 158,252,774.84 |
| 14 | 32310 | Prendas de Vestir | 422,291,508.28 | 187,182,694.50 | 83,908,751.76 | 525,565,451.02 |
| 15 | 32320 | Materiales y Accesorios para Costura | 425,176.59 | 231,708.00 | 229,911.84 | 426,972.75 |
| 16 | 32400 | Calzados | 48,584,262.60 | 33,083,896.06 | 17,407,065.52 | 64,261,093.14 |
| 17 | 33100 | Papel de Escritorio y Cartón | 528,517,659.91 | 184,771,102.25 | 40,211,249.53 | 673,077,512.63 |



| No. | Objeto de Gasto | Detalle | Saldo Final al 30/11/2024 | Compras | Consumos | Saldo Final al 30/11/2025 |
|-----|-----------------|---|---------------------------|------------------|---------------|---------------------------|
| 18 | 33300 | Productos de Artes Graficas | 197,190,810.94 | 59,847,244.08 | 25,523,223.63 | 231,514,831.39 |
| 19 | 33500 | Libros, Revistas y Periódicos | 4,972,189.54 | 276,290.30 | 757,664.51 | 4,490,815.33 |
| 20 | 33600 | Textos de Enseñanza | 20,162,504.27 | 11,924,781.38 | 0.00 | 32,087,285.65 |
| 21 | 33700 | Especies Timbrados y Valores | 75,608.92 | 209,491.41 | 125,696.16 | 159,404.17 |
| 22 | 34100 | Cueros y Pielés | 726,575.98 | 1,671,336.27 | 53,045.96 | 2,344,866.29 |
| 23 | 34300 | Artículos de Caucho | 8,527,225.89 | 5,552,317.79 | 3,886,970.43 | 10,192,573.25 |
| 24 | 34400 | Llantas y Cámaras de Aire | 142,601,545.67 | 53,254,688.51 | 19,024,244.04 | 176,831,990.14 |
| 25 | 35100 | Productos Químicos | 45,708,463.78 | 48,597,905.53 | 10,382,029.67 | 83,924,339.64 |
| 26 | 35210 | Productos Farmacéuticos y Medicinales Varios | 5,482,419,895.99 | 2,167,049,582.67 | 36,588,374.86 | 7,612,881,103.80 |
| 27 | 35220 | Vacunas | 4,307,386,179.05 | 0.00 | 0.00 | 4,307,386,179.05 |
| 28 | 35230 | Antirretrovirales | 170,144,453.20 | 48,657,709.20 | 0.00 | 218,802,162.40 |
| 29 | 35240 | Anticonceptivos | 149,448,003.57 | 0.00 | 0.00 | 149,448,003.57 |
| 30 | 35251 | Reactivos | 747,450,299.33 | 370,017,521.39 | 22,128,758.66 | 1,095,339,062.06 |
| 31 | 35252 | Reactivos VIH/SIDA | 111,958,173.41 | 42,645,262.33 | 292,774.16 | 154,310,661.58 |
| 32 | 35260 | Oxígeno Médico | 480,462,445.85 | 60,130,864.98 | 8,126,087.92 | 532,467,222.91 |
| 33 | 35270 | Vendaje para Fracturas y Otros | 76,860,916.07 | 40,762,814.79 | 8,529,210.89 | 109,094,519.97 |
| 34 | 35300 | Abono y Fertilizantes | 2,058,390.64 | 1,794,025.00 | 892,839.85 | 2,959,575.79 |
| 36 | 35400 | Insecticidas, Fumigantes y Otros | 253,278,379.52 | 187,375,688.88 | 722,856.73 | 439,931,211.67 |
| 37 | 35500 | Tintes y Pinturas | 21,130,861.35 | 43,895,230.08 | 4,367,547.67 | 60,658,543.76 |
| 38 | 35610 | Gasolina | 1,307,463.63 | 1,179,503.10 | 1,179,503.10 | 1,307,463.63 |
| 39 | 35620 | Diésel | 39,046.58 | 9,084,978.58 | 9,101,163.58 | 22,861.58 |
| 40 | 35650 | Aceites y Grasas Lubricantes | 65,894,751.90 | 32,188,344.04 | 7,178,239.17 | 90,904,856.77 |
| 41 | 35700 | Específicos Veterinarios y Productos Varios para Animales | 66,626,165.66 | 4,167,880.75 | 1,618,405.06 | 69,175,641.35 |
| 42 | 35800 | Productos de Material Plástico | 654,182,278.33 | 224,111,118.46 | 55,465,845.99 | 822,827,550.80 |
| 43 | 35910 | Productos Explosivos y de Pirotecnia | 896,027.34 | 794,800.00 | 294,800.00 | 1,396,027.34 |



| No. | Objeto de Gasto | Detalle | Saldo Final al 30/11/2024 | Compras | Consumos | Saldo Final al 30/11/2025 |
|-----|-----------------|---|---------------------------|----------------|---------------|---------------------------|
| 44 | 35920 | Productos Fotoquímicos | 62,538,949.79 | 36,724,386.29 | 11,262,793.60 | 88,000,542.48 |
| 45 | 35930 | Productos Químicos de Uso Personal | 36,175,868.19 | 4,931,660.09 | 9,702,601.41 | 31,404,926.87 |
| 46 | 36100 | Productos ferrosos | 47,756,763.33 | 13,811,085.20 | 8,076,685.40 | 53,491,163.13 |
| 47 | 36400 | Herramientas Menores | 23,719,614.19 | 11,318,604.80 | 2,924,380.74 | 32,113,838.25 |
| 48 | 36930 | Elementos de Ferretería | 30,213,023.12 | 27,439,853.03 | 6,765,666.52 | 50,887,209.63 |
| 49 | 37100 | Productos de Cemento, Asbesto y Yeso | 30,795,066.41 | 22,816,095.48 | 2,523,670.74 | 51,087,491.15 |
| 50 | 37200 | Productos de vidrio | 4,490,254.14 | 3,095,626.46 | 1,394,618.03 | 6,191,262.57 |
| 51 | 37300 | Productos con propiedades aislantes | 1,107,124.16 | 183,832.68 | 14,743.40 | 1,276,213.44 |
| 52 | 37400 | Productos Abrasivos | 625,738.81 | 302,658.93 | 272,688.67 | 655,709.07 |
| 53 | 37500 | Minerales Metalífero | 4,899,591.54 | 4,195,534.17 | 1,089,965.44 | 8,005,160.27 |
| 54 | 37800 | Piedra, Arcilla y Arena | 8,321,226.77 | 3,262,420.74 | 1,277,050.43 | 10,306,597.08 |
| 55 | 37900 | Otros Productos Minerales No | 66,444.59 | 0.00 | 0.00 | 66,444.59 |
| 56 | 38100 | Material de Defensa y Seguridad | 77,225,741.55 | 37,084,799.16 | 7,213,209.53 | 107,097,331.18 |
| 57 | 39100 | Elementos de Limpieza y Aseo Personal | 246,630,028.13 | 86,214,955.39 | 20,744,382.86 | 312,100,600.66 |
| 58 | 39200 | Útiles de Escritorio, Oficina y Enseñanza | 246,040,764.15 | 113,696,442.84 | 37,861,826.86 | 321,875,380.13 |
| 59 | 39300 | Útiles y Materiales Eléctricos | 81,691,945.35 | 43,465,759.33 | 7,976,882.26 | 117,180,822.42 |
| 60 | 39400 | Utensilios de Cocina y Comedor | 93,775,097.64 | 12,178,780.64 | 2,632,527.66 | 103,321,350.62 |
| 61 | 39510 | Instrumental Médico Quirúrgico Menor | 80,296,886.66 | 17,794,405.85 | 1,865,352.40 | 96,225,940.11 |
| 62 | 39520 | Instrumental y Material para Laboratorio | 96,618,658.05 | 68,596,063.23 | 11,559,778.18 | 153,654,943.10 |
| 63 | 39530 | Material Médico Quirúrgico Menor | 757,428,893.14 | 167,439,234.20 | 20,584,806.40 | 904,283,320.94 |



| No. | Objeto de Gasto | Detalle | Saldo Final al 30/11/2024 | Compras | Consumos | Saldo Final al 30/11/2025 |
|--|-----------------|--|---------------------------|-------------------------|-----------------------|---------------------------|
| 64 | 39540 | Otro Instrumental, Accesorios y Material Médico | 826,654,109.88 | 371,291,971.22 | 31,944,473.21 | 1,166,001,607.89 |
| 65 | 39550 | Instrumental Médico Odontológico | 11,868,456.49 | 5,029,244.10 | 475,958.32 | 16,421,742.27 |
| 66 | 39560 | Materiales y Suministros Odontológicos | 29,622,529.24 | 13,391,908.85 | 1,226,002.76 | 41,788,435.33 |
| 67 | 39570 | Materiales, Accesorios y Suministros para Rehabilitación | 0.00 | 9,674,434.29 | 0.00 | 9,674,434.29 |
| 68 | 39600 | Repuestos y Accesorios | 987,450,964.08 | 437,722,691.97 | 325,439,287.88 | 1,099,734,368.17 |
| 69 | 39800 | Útiles Deportivos, Recreativos y de Rescate | 8,952,269.60 | 7,539,810.82 | 2,387,917.06 | 14,104,163.36 |
| Total de Materiales y Suministros | | | 18,028,306,804.95 | 5,491,786,639.28 | 970,544,050.82 | 22,549,568,785.93 |

Las variaciones corresponden a:

Compras de bienes Inventariables:

- Registradas por las instituciones de la Administración Central mediante documentos del gasto y se resguardan en un almacén para su control.
- Compra de medicamentos registrada por la Secretaría de Salud.

Consumo de bienes Inventariables:

- Las instituciones de la Administración Central registran el consumo en la cuenta del gasto correspondiente, mediante asiento manual con base a las requisiciones realizadas durante el período.

NOTA 11

1153 Valores y Documentos

El saldo refleja el valor de existencia del inventario de las Libretas para Pasaportes, Tarjetas para Identificación de Marines y los Timbres Consulares, que son administrados por el Banco Central de Honduras (BCH). El BCH traslada las libretas para pasaportes y los timbres consulares a la Secretaría de Relaciones Exteriores y Cooperación Internacional, quien a su vez los traslada a los consulados.



El Banco Central de Honduras traslada las tarjetas para identificación de Marinos a la Dirección General de la Marina Mercante para su venta. Se registran a valor para manejo de inventario en un rango de L. 1.00 a L. 2.00, y el método de valuación es Primeras Entradas Primeras Salidas (PEPS). Se reconoce la pérdida cuando se reciben devoluciones por anulaciones o deterioro, las cuales son incineradas y está integrada por las siguientes subcuentas:

| Código | Descripción | 30/11/2025 | 30/11/2024 | Variación |
|----------------|---|-------------------------|-------------------------|-------------|
| 11531 | Especies Fiscales | 2,590,941,104.60 | 2,590,941,104.60 | 0.00 |
| 11532 | Libretas para Pasaporte | 73,065,056.50 | 73,065,056.50 | 0.00 |
| 11533 | Tarjetas para Identificación de Marinos | 793,660.00 | 793,660.00 | 0.00 |
| 11534 | Timbres y Blancos Consulares | 151,940,147.15 | 151,940,147.15 | 0.00 |
| Totales | | 2,816,739,968.25 | 2,816,739,968.25 | 0.00 |

NOTA 12

1171 Fondos por Reintegrar

El saldo refleja el monto total de la obligación que contraen las instituciones de la Administración Central por los préstamos otorgados, que la Secretaría de Finanzas les otorga mediante Decretos o Acuerdos Legales; para ser restituidos en un plazo de doce meses, con la disponibilidad de los recursos presupuestados y/o los desembolsos que recibirá de los organismos externos, montos que no han sido restituidos por las instituciones, a pesar de haber vencido su plazo.

| Descripción | Fecha del Contrato | 30/11/2025 | 30/11/2024 | Variación |
|----------------------------------|--------------------|-----------------------|-----------------------|-------------|
| Instituto Nacional Penitenciario | 22/05/2017 | 170,000,000.00 | 170,000,000.00 | 0.00 |
| Totales | | 170,000,000.00 | 170,000,000.00 | 0.00 |

El saldo de esta cuenta debe ser consistente con el saldo de la cuenta de pasivo 21511 Fondos por Reintegrar, la diferencia reflejada entre las dos cuentas se debe a que en la cuenta 11711 Fondos por Reintegrar Administración Central, por el activo:

- Se aprobó el préstamo por L. 170,000,000.00 al Instituto Nacional Penitenciario mediante Acuerdo Ejecutivo No 254-2017 del 22 de mayo de 2017 con fondos del Tesoro Nacional, el cual se cancelará con los fondos provenientes del Fideicomiso de Inversiones y Asignaciones (FINA); otorgado mediante Transferencia Bancaria (TRB).



- El préstamo por L. 15,000,000.00 de la Secretaría de Agricultura y Ganadería (SAG), no está registrado en esta cuenta por corresponder a un préstamo otorgado con fondos del patrimonio del Fideicomiso Administración e Inversión para el Programa Nacional para la Reactivación del Sector Agroalimentario de Honduras (FIRSA); los que se transfirieron a la Secretaría directamente de la cuenta bancaria del fideicomiso.

NOTA 13

1211 Títulos y Valores a Largo Plazo

El saldo representa la adquisición de títulos y valores representativos de deudas a largo plazo y aportes de capital directo o mediante adquisición de acciones u otros valores representativos de capital a empresas estatales, mixtas o privadas, así como a organismos internacionales y otros del sector externo. Es un activo mantenido hasta su vencimiento registrado a costo histórico o amortizado. La cuenta está Integrada por las siguientes subcuentas:

| Código | Descripción | 30/10/2025 | 30/11/2024 | Variación |
|----------------|-----------------------|-------------------------|-------------------------|--------------------------|
| 12111 | Inversión en Bonos | 215,123,938.84 | 6,316,670,684.64 | -6,101,546,745.80 |
| 12112 | Inversión en Acciones | 3,676,210,531.30 | 2,013,415,763.24 | 1,662,794,768.06 |
| Totales | | 3,891,334,470.14 | 8,330,086,447.88 | -4,438,751,977.74 |

Las variaciones en la cuenta se deben a:

Aumento:

- En la subcuenta 12112 por el registro de transferencia de recursos en cumplimiento con el convenio de suscripción de acciones de capital ordinario entre la Corporación Andina de Fomento y la República de Honduras para la incorporación de esta como país miembro.

Disminución:

- En la subcuenta 12111 por el vencimiento del Bono Cupón Cero emitido por un valor nominal de \$251,982,000.00 y que en cumplimiento con el Convenio Marco de Negociación de Deuda y al Contrato de Préstamo No. 1493 firmado entre la Secretaría de Finanzas y el Banco Centroamericano de Integración Económica, el Citibank transfirió los fondos al banco para cancelar el Servicio de la Deuda del Préstamo No. 1493.

12111 Inversión en Bonos

El saldo está integrado por el Título Valor Gubernamental con fecha de emisión 20 de diciembre 2019, a un plazo de 2,739 días, y fecha de vencimiento 20 de julio 2027; este bono fue comprado



por el Fideicomiso para la Administración del Fondo de Protección y Seguridad Poblacional y endosado a la Secretaría de Finanzas debido a la derogación de los artículos 30 y 31 del Decreto Legislativo No.105-2011 que creó el Fondo de Protección y Seguridad Poblacional.

En la gestión 2025 se redimió el Bono Cupón Cero que se adquirió en el año 2000 como garantía del Convenio Marco de Negociación entre la República de Honduras y el Banco Centroamericano de Integración Económica. El saldo que se refleja en los Estados Financieros de la Administración Central se encuentra en proceso de revisión ya que existen discrepancias entre los registros contables y los documentos de respaldo, lo que requiere una conciliación adicional antes de su cierre definitivo.

| Descripción | 30/11/2025 | 30/11/2024 | Variación |
|--|-----------------------|-------------------------|--------------------------|
| Bono Cupón Cero | 15,457,938.84 | 6,117,004,684.64 | -6,101,546,745.80 |
| Título Valor Gubernamental, Bono VGE-ENEE | 199,666,000.00 | 199,666,000.00 | 0.00 |
| Totales | 215,123,938.84 | 6,316,670,684.64 | -6,101,546,745.80 |

12112 Inversión en Acciones

El saldo representa la Inversión en Acciones en la Corporación Andina de Fomento (CAF) corresponde al convenio de suscripción de capital ordinario entre la Corporación Andina de Fomento y la República de Honduras, e incorporación como país miembro, con base al Decreto Legislativo No.38-2023, publicado en el Diario Oficial la Gaceta No.36,290 de fecha 25 de julio 2023; asimismo, cupones de la Compañía Azucarera de Honduras, con vencimiento mayor a doce meses, por los que percibimos intereses sobre estos títulos e inversión anual de capital correspondiente a la implementación del VIII incremento de capital del Banco Centroamericano de Integración Económica.

| Descripción | 30/11/2025 | 30/11/2024 | Variación |
|--|-------------------------|-------------------------|-------------------------|
| Acciones de capital ordinario para la incorporación de la Republica de Honduras a la Corporación Andina de Fomento (CAF) | 3,347,620,119.86 | 2,013,327,563.24 | 1,334,292,556.62 |
| Inversiones Compañía Azucarera de Honduras | 88,200.00 | 88,200.00 | 0.00 |
| Banco Centroamericano de Integración Económica (BCIE) | 328,502,211.44 | 0.00 | 328,502,211.44 |
| Totales | 3,676,210,531.30 | 2,013,415,763.24 | 1,662,794,768.06 |



NOTA 14

1212 Patrimonio Neto de Instituciones Descentralizadas y Empresas Públicas

El saldo refleja un valor de L147,068,831,562.15 que corresponde al Patrimonio de las Instituciones Descentralizadas y Empresas Públicas, el cual es incorporado como parte del activo en la Administración Central, en cumplimiento al artículo 100, numeral 2 de Ley Orgánica del Presupuesto (LOP), al elaborar un proyecto de reforma a la LOP se debe considerar la eliminación del saldo de esta cuenta, por no formar parte de los activos del ente contable Administración Central, ya que corresponde a otros entes contables.

| Código | Descripción | 30/11/2025 | 30/11/2024 | Variación |
|--------|---|--------------------|--------------------|-------------------|
| 12121 | Patrimonio Neto de Instituciones Descentralizadas y Empresas Públicas | 147,068,831,562.15 | 128,387,276,503.17 | 18,681,555,058.98 |
| Total | | 147,068,831,562.15 | 128,387,276,503.17 | 18,681,555,058.98 |

La variación de la cuenta se debe al registro del Patrimonio Neto de las Instituciones Descentralizadas y Empresas Públicas con base en los Estados Financieros al 31 de diciembre de 2024, remitidos a la Contaduría General de la República de acuerdo con las Normas para el Cierre del ejercicio fiscal 2024.

NOTA 15

1214 Préstamos al Sector Privado de Largo Plazo

El saldo refleja el monto total de los derechos de cobro en favor del ente, por los préstamos concedidos a Instituciones del Sector Privado, a través de Empresas Públicas liquidadas y sus recuperaciones según actas de liquidación ahora pertenecen a la Secretaría de Finanzas y otras Instituciones Privadas, con plazo de restitución posterior a los doce meses de su otorgamiento.

| Beneficiario | 30/11/2025 | 30/11/2024 | Variación |
|--|---------------|---------------|-----------|
| María Adelina Mejía | 10.00 | 10.00 | 0.00 |
| Gerardo Fiallos | 45,650.00 | 45,650.00 | 0.00 |
| Granja Ávila | 59,688.45 | 59,688.45 | 0.00 |
| Industrias Novatec | 207,200.00 | 207,200.00 | 0.00 |
| Textiles de Honduras S.A. | 64,937,106.57 | 64,937,106.57 | 0.00 |
| Corporación Hábitat | 2,026,666.67 | 2,026,666.67 | 0.00 |
| Nohemy Sikaffy | 147,860.00 | 147,860.00 | 0.00 |
| Internacional Financiera | 69,189,348.71 | 69,189,348.71 | 0.00 |
| Sociedad de Ahorro y Crédito | 4,623,562.11 | 4,623,562.11 | 0.00 |
| Inversiones Financieras | 7,973,080.64 | 7,973,080.64 | 0.00 |
| Financiera de Cooperativas Agropecuarias | 11,000,000.00 | 11,000,000.00 | 0.00 |
| Financiera de Recursos Económicos | 10,613,268.75 | 10,613,268.75 | 0.00 |
| Soluciones Financieras S.A. | 80,213,825.98 | 80,213,825.98 | 0.00 |



| Beneficiario | 30/11/2025 | 30/11/2024 | Variación |
|---|-------------------------|-------------------------|-----------------------|
| Banco Hondureño de Crédito y Servicio, S.A. | 550,162,141.52 | 550,162,141.52 | 0.00 |
| Banco Capital | 334,664,128.54 | 334,664,128.54 | 0.00 |
| Banco Corporativo | 933,890,153.74 | 933,890,153.74 | 0.00 |
| Fondo Ganadero De Honduras, S.A. | 14,626,396.97 | 15,351,216.81 | -724,819.84 |
| Banco Nacional de Desarrollo Agrícola | 643,662,703.19 | 391,928,997.19 | 251,733,706.00 |
| Cooperativa Mixta Lempira Sur Limitada | 30,000,000.00 | 20,000,000.00 | 10,000,000.00 |
| Totales | 2,758,042,791.84 | 2,497,033,905.68 | 261,008,886.16 |

Las variaciones corresponden a:

Aumentos:

- En el Banco Nacional de Desarrollo Agrícola por transferencia para utilizarse en el proyecto creación y fortalecimiento de cajas de ahorro y crédito con base al convenio de cooperación interinstitucional suscrito entre la institución Servicio Nacional de Emprendimiento y de Pequeños Negocios y el banco.
- En la Cooperativa Mixta Lempira Sur Limitada por la transferencia de fondos para ejecutar el proyecto la Inclusión Financiera a MIPYMES y Empresas del Sector Social de la economía del Occidente de Honduras, de acuerdo con el convenio entre el Servicio Nacional de Emprendimiento y de Pequeños Negocios (SENPRENDE) y la Cooperativa Mixta Lempira Sur Limitada (COMLESUL).

Disminución:

- Por la amortización de préstamo del Fondo Ganadero.

NOTA 16

1215 Préstamos a Instituciones del Sector Público de Largo Plazo

El saldo refleja el monto de los derechos de cobro a favor de la Administración Central, por los Préstamos otorgados a las Instituciones Descentralizadas, Empresas Públicas y Gobiernos Locales, los que se restituirán en un plazo posterior a los doce meses de su suscripción, y se aprobaron mediante Acuerdo Ejecutivo y Contrato o Convenio de Préstamo, el que establece las condiciones financieras a las que estarán sujetas las entidades. Es un Instrumento Financiero registrado a costo amortizado, con transacciones de partes relacionadas, a la fecha aún no se han recuperado y está integrado por las subcuentas:



| Código | Descripción | 30/11/2025 | 30/11/2024 | Variación |
|----------------|--|--------------------------|--------------------------|--------------------------|
| 12155 | Préstamos a Empresas Públicas Financieras de Largo Plazo | 581,474,996.24 | 2,180,812,931.03 | -1,599,337,934.79 |
| | Banco Hondureño para la Producción y la Vivienda | 30,199,714.26 | 1,629,537,649.05 | - 1,599,337,934.79 |
| | Banco Nacional de Desarrollo Agrícola | 551,275,281.98 | 551,275,281.98 | 0.00 |
| 12156 | Préstamos a Empresas Públicas no Financieras de Largo Plazo | 43,607,091,972.19 | 40,030,849,512.01 | 3,576,242,460.18 |
| | Empresa Nacional de Energía Eléctrica | 43,607,091,972.19 | 40,030,849,512.01 | 3,576,242,460.18 |
| 12158 | Préstamos a Gobiernos Locales de Largo Plazo | 0.00 | 1,056,716,812.15 | -1,056,716,812.15 |
| | Municipalidad de la Ceiba Atlántida | 0.00 | 4,646,303.27 | -4,646,303.27 |
| | Alcaldía Municipal de Santa Rosa de Copan | 0.00 | 6,087,413.30 | -6,087,413.30 |
| | Alcaldía Municipal de San Pedro Sula Cortes | 0.00 | 664,979,827.19 | -664,979,827.19 |
| | Municipalidad de Choloma | 0.00 | 15,594,631.12 | -15,594,631.12 |
| | Alcaldía Municipal de Potrerillos, Cortes | 0.00 | 41850.00 | -41,850.00 |
| | Municipalidad de Puerto Cortes | 0.00 | 6,356,394.68 | -6,356,394.68 |
| | Municipalidad de Villanueva | 0.00 | 6,695,430.69 | -6,695,430.69 |
| | Municipalidad de Choluteca | 0.00 | 3,079,492.87 | -3,079,492.87 |
| | Alcaldía Municipal del Distrito Central | 0.00 | 336,105,017.49 | -336,105,017.49 |
| | Alcaldía Municipal de Catacamas | 0.00 | 1,544,998.72 | -1,544,998.72 |
| | Municipalidad de San Lorenzo | 0.00 | 6,790,776.68 | -6,790,776.68 |
| | Alcaldía Municipal de Olanchito | 0.00 | 899,242.29 | -899,242.29 |
| | Alcaldías Varias | 0.00 | 3,895,433.85 | -3,895,433.85 |
| Totales | | 44,188,566,968.43 | 43,268,379,255.19 | 920,187,713.24 |



Las variaciones se deben a:

Aumento:

- En la cuenta 12156 Préstamos a Empresas Públicas no Financieras de Largo Plazo corresponde a la fluctuación de la tasa de cambio del lempira frente al dólar, registrado mediante asientos manuales; asimismo, registro de desembolsos de los préstamos de la Asociación Internacional del Fomento (IDA), del Banco Interamericano de Desarrollo (BID) y La Agencia de Cooperación Internacional del Japón (JICA).

Disminuciones:

- En la cuenta 12155 Préstamos a Empresas Públicas Financieras de Largo Plazo, corresponde a:
 - Préstamo a BANHPROVI, amortización préstamo de Taiwán No. 6020125005 y registro de fluctuación en la tasa de cambio del lempira frente al dólar, de los prestamos otorgado con fondos del BCIE 2248/BL-HO-2020 y del BID 5082/BL-HO 2021 y a los abonos realizados por la institución.
 - Reversión parcial de asiento contable No.861296 libro diario No.865233 de la gestión 2023, en vista que el Banco Centroamericano de Integración Económica (BCIE) admitió la des obligación de los valores no comprometidos del préstamo No. 2248 tramo a, suscrito entre el BCIE y la República de Honduras.
 - Al cierre 2024 se registró la reclasificación del préstamo suscrito mediante contrato de préstamo BID- No. 5082/BL/HO, con base al convenio de transferencia de recursos financieros entre la Secretaría de Finanzas y BANHPROVI.
 - Registro de reclasificación del saldo del Préstamo suscrito mediante contrato de préstamo BCIE No. 2248 Tramo A, con base al convenio de transferencia de recursos financieros entre la Secretaría de Finanzas y BANHPROVI.
- En la subcuenta 12158 Préstamos a Gobiernos Locales de Largo Plazo, corresponde a reclasificación del saldo con base a lo establecido en el artículo 353 del Decreto Legislativo No. 004-2025 contentivo de las Disposiciones Generales del Presupuesto para el Ejercicio Fiscal 2025 y artículo No. 74 de su Reglamento.

NOTA 17

1218 Inversiones Financieras por Contratos de Administración de Fondos

Registra los saldos derivados de los Contratos de Administración de Fondos, orientados a gestionar la recuperación de las obligaciones pendientes provenientes de los Fideicomisos Liquidados.



Estos Contratos de Administración de Fondos, tienen por objetivo cumplir con compromisos fiscales y obligaciones adquiridas con las Instituciones Financieras Intermediarias (IFI) y sus respectivos beneficiarios; dar seguimiento a las cuentas por cobrar de la cartera de créditos hasta su cancelación y transferir a la Cuenta Única del Tesoro (CUT) de la Secretaría de Finanzas, la disponibilidad neta después de cubrir todas las obligaciones adquiridas.

| No. | Descripción | 30/11/2025 | 30/11/2024 | Variación |
|--------------|---|-------------------------|-------------|-------------------------|
| 1 | Contrato de Administración de Cartera Programa Nacional para la Reactivación del Sector Agroalimentario de Honduras (FIRSA) | 410,492,346.43 | 0.00 | 410,492,346.43 |
| 2 | Contrato de Administración de Cartera para financiar al programa de Vivienda Ciudadana y Crédito Solidario (PROVICCSOL) | 469,269,706.78 | 0.00 | 469,269,706.78 |
| 3 | Contrato de administración de cartera convenio para la administración de línea de crédito para bananeros independientes y otros (FONBAIN) | 60,800,636.24 | 0.00 | 60,800,636.24 |
| 4 | Contrato de Administración de la cartera de garantías del Fondo de Garantía del Plan de Alivio Solidario del Transporte Público Terrestre de Honduras | 53,186,479.01 | 0.00 | 53,186,479.01 |
| 5 | Contrato de Administración de cartera del Fondo de Garantía Proyecto COMRURAL II | 847,834.65 | 0.00 | 847,834.65 |
| 6 | Contrato de Administración de Fondos para el otorgamiento de Subsidio a los Programas de Convivienda para una vida mejor | 29,849,122.52 | 0.00 | 29,849,122.52 |
| Total | | 1,024,446,125.63 | 0.00 | 1,024,446,125.63 |

Las variaciones en la cuenta se deben a la reclasificación del saldo de los fideicomisos liquidados con base a lo establecido en los Decretos Legislativo No. 66-2022, Decreto Ejecutivo PCM-009-2022, y Acuerdo Ejecutivo 395-2022 Reglamento para la regulación de la ejecución del Decreto Legislativo No.66-2022, que ordena la rescisión y liquidación de los contratos o convenios de fideicomisos; los cuales pasaron a ser Contratos de Administración de Cartera.

NOTA 18

1221 Fondos de Conversión de Deuda

El saldo refleja los pagos del Préstamo ICO-1103900-2 derivado del alivio de Programa de Conversión de Deuda de Honduras frente a España, aprobado por el Congreso Nacional en Decreto No 159-2009, trasladando los fondos al Banco Centroamericano de Integración Económica como administrador para utilizarse en la ejecución de proyectos.



| Descripción | 30/11/2025 | 30/11/2024 | Variación |
|----------------|----------------------|----------------------|-------------|
| Deuda Pública | 66,182,128.37 | 66,182,128.37 | 0.00 |
| Totales | 66,182,128.37 | 66,182,128.37 | 0.00 |

NOTA 19

1231 Tierras y Terrenos

Terrenos urbanos, predios baldíos y solares con o sin mejoras para uso para la construcción de bienes de dominio público y Privado, como para su aplicación en el área rural o para distribución a productores agrícolas. Incluye las expropiaciones de tierras y los gastos de derechos de servidumbre.

| Código | Descripción | Activos 30/11/2024 | Inversión en Activos Nuevos | Baja o venta de Activos | Donaciones de Activos Recibidas | Reclasificaciones | | Activos 30/11/2025 |
|----------------|-----------------------|-------------------------|--------------------------------|----------------------------------|---------------------------------------|---------------------|-------------|-------------------------|
| | | | | | | Debe | Haber | |
| 12311 | Tierras y Terrenos | 2,843,916,061.58 | 202,586,444.17 | 0.00 | 0.00 | 7,727,408.36 | 0.00 | 3,054,229,914.11 |
| Totales | | 2,843,916,061.58 | 202,586,444.17 | 0.00 | 0.00 | 7,727,408.36 | 0.00 | 3,054,229,914.11 |

Las variaciones se deben a:

Inversión en Activos Nuevos:

- La Dirección General de la Marina Mercante, registró el pago de compra de terreno ubicado en la colonia Loma Linda Norte que consta de un área de 6,705.24 M2.
- La Secretaría de Desarrollo Comunitario, Agua y Saneamiento, realiza el pago de la estimación No.5 y No.6 por ampliación del puente Arauco.
- La Secretaría de Desarrollo Comunitario, Agua y Saneamiento, realiza el pago de la reparación de Pabellones de Artesanos en Valle de ángeles.
- La Secretaría de Educación, realiza el pago por construcción en bienes de dominio público, en el Centro de Cultura Popular en el departamento del Paraíso, adjudicado mediante Licitación No. LPN-001-SE-DGME-DGA-OBRAS-2024.
- Secretaría de Infraestructura y Transporte, pago del 20%, pavimentación de carretera con cuatro carriles del tramo la Cañada hasta el Tizatillo, para el libramiento del anillo periférico de Tegucigalpa.

NOTA 20

1232 Edificios

Edificios e instalaciones en general, incluido el terreno en que se asienta y todas las instalaciones unidas permanentemente y que forman parte de este, las cuales no pueden instalarse o removerse sin romper las paredes, techos o pisos de la edificación.



| Código | Descripción | Activos al 30/11/2024 | Inversión en Activos Nuevos | Baja o venta de Activos | Donaciones de Activos Recibidas | Reclasificaciones | | Activos al 30/11/2025 |
|----------------|---------------------------|--------------------------|--------------------------------|----------------------------------|---------------------------------------|----------------------|----------------------|--------------------------|
| | | | | | | Debe | Haber | |
| 12321 | Edificios no Viviendas | 2,094,681,297.57 | 57,937,695.57 | 0.00 | 0.00 | 92,673,454.74 | 55,849,785.11 | 2,189,442,662.77 |
| Totales | | 2,094,681,297.57 | 57,937,695.57 | 0.00 | 0.00 | 92,673,454.74 | 55,849,785.11 | 2,189,442,662.77 |

Las variaciones se deben a:

Inversión en Activos Nuevos:

- Instituto Nacional de Conservación y Desarrollo Forestal, regularización de gasto en el Marco del Proyecto Fortalecimiento del Sistema Nacional de Áreas Protegidas de Honduras SINAPH-LIFEWEB.

Reclasificaciones:

- Dirección Nacional de Bienes del Estado, capitalización del proyecto Reconstrucción y Remodelación de la sala de capacitaciones, muro perimetral, bodega interna, caseta de seguridad e instalaciones hidrosanitarias, según proceso de Licitación Privada LPRN-DNBE-003-2023.
- Dirección General de la Marina Mercante, capitalización del proyecto construcción suministro y acondicionamiento de simulador de lucha contra incendios ubicado en la Escuela Marítima de Omoa.
- Secretaría de Defensa Nacional, capitalización del proyecto del Séptimo Batallón de la Policía Militar del Orden Público en Tegucigalpa, Francisco Morazán, según acta de recepción final del 28 de marzo del año 2019.
- Capitalización del proyecto del Noveno Batallón de la Policía Militar del Orden Público en San Pedro Sula Cortes, según acta de recepción final del 30 de diciembre del año 2021.
- Capitalización del Proyecto de Construcción del Edificio Anexo al Edificio Pedagógico de la Universidad de Defensa Nacional (UDH), en Tegucigalpa, Francisco Morazán.
- Capitalización del proyecto de construcción obras complementarias para el buen funcionamiento del laboratorio de la enfermería del edificio anexo al edificio Pedagógico de la Universidad de Defensa Nacional (UDH), en Tegucigalpa, Francisco Morazán.
- Capitalización de proyecto Acondicionamiento de Centro de Almacenamiento Documental y de Registro de la UDH, en Tegucigalpa, Francisco Morazán.
- Capitalización de proyecto Readecuación de Espacios de Atención Académica y Administrativa de la UDH, Tegucigalpa Francisco Morazán.
- Capitalización del proyecto de Mejora al Acceso Principal de Ingreso a las Instalaciones del complejo de la UDH, Tegucigalpa Francisco Morazán.



- Capitalización de proyecto de Construcción de Hangar para la Flota Vehicular del Comando de Apoyo al Manejo del Ecosistema y Ambiente C-9, ubicado en el Ocotal, Municipio del Distrito Central, Francisco Morazán.
- Capitalización de proyecto Tramo de Muro Perimetral del Comando de la 105 Brigada de Infantería ubicado en la ciudad de San Pedro Sula, departamento de Cortes.
- Capitalización de proyecto de construcción salón Sociocultural del Cuartel General del Ejército, ubicado en las Tapias, Francisco Morazán.
- Capitalización de proyecto de construcción Dos Aulas para la Especialidad de Artillería e Ingeniería para los Cadetes de 4to año, Academia Militar de Honduras General Francisco Morazán.
- Capitalización del proyecto de construcción Barraca del Primer Regimiento de Caballería Blindada, en la ciudad de Choluteca.
- Capitalización del proyecto de construcción Comandancia de la Escuela de Suboficiales del Ejército, ubicado en la aldea las Posas, Francisco Morazán.
- Capitalización de proyecto de construcción Modulo de Emergencia, Diagnostico, Quirófano y UCI, del Hospital Militar, ubicado en el Ocotal Francisco Morazán.
- Capitalización del proyecto de construcción Ampliación y Equipamiento del Módulo de Hospitalización del Hospital Militar Regional Norte, ubicado en San Pedro Sula.
- Capitalización de proyecto de construcción del Área Legal y oficina de afiliación del Hospital Militar, ubicado en el Ocotal Francisco Morazán.
- Capitalización de proyecto de Mejora Ampliación de la Consulta Externa del Hospital Militar Regional Norte, ubicado en San Pedro Sula.
- Capitalización de proyecto de construcción edificio de Resonancia Magnética y Farmacia Hospitalaria del Hospital Militar, ubicado en el Ocotal Francisco Morazán.
- Capitalización de proyecto de construcción Barracas para Tropa del Comando de Apoyo al Manejo de Ecosistemas y Ambiente C9, ubicado en el Ocotal Francisco Morazán.
- Dirección de la Marina Mercante, capitalización del proyecto de Construcción, Suministro y Acondicionamiento de Simulador de Lucha contra Incendio, ubicado en la Escuela Marítima de Omoa dependiente de la Dirección de Marina Mercante.
- Capitalización del proyecto de construcción de la barraca para la Compañía de Seguridad Interna y Dormitorios de Oficiales de la Industria Militar de las Fuerzas Armadas, en la aldea Las Tapias, Francisco Morazán.
- Capitalización del proyecto de construcción Clínica de la Industria Militar de las Fuerzas Armadas, en la aldea Las Tapias Francisco Morazán.
- Capitalización del proyecto de construcción taller de mantenimiento Industrial, de la Industria Militar de las Fuerzas Armadas, en aldea Las tapias Francisco Morazán.
- Capitalización del proyecto de construcción Nave de Producción Misceláneos de la Industria Militar de las Fuerzas Armadas en la aldea Las Tapias, Francisco Morazán.



- Capitalización de Mejoramiento a la Infraestructura y Remodelación del Edificio Regional Tributario del SAR, en San Pedro Sula, etapa 1 que se realizó según contrato CPAT-BID-2032-CO-039-2016.
- Capitalización de obras complementarias del edificio regional Tributario del SAR, en San Pedro Sula, que se realizó según Contrato SAR-BID-CO-011-2018.
- Capitalización del proyecto de acondicionamiento, implementación e integración del Centro de Datos para el SAR, en la ciudad de Tegucigalpa, edificio Gabriel A. Mejía, que se realizó según contrato CPAT-BID-2032-CO-026-20216.
- Secretaria de Defensa Nacional, Capitalización del proyecto de Remodelación de un Área para Gimnasio, para el Equipo de Fuerzas Comando de las FFAA UE11, bajo la modalidad de contratación obra menor.

NOTA 21

1233 Viviendas para el Personal

El saldo refleja la existencia de Viviendas para el personal, propiedad del Estado de Honduras, corresponde a casas prefabricadas para el personal asignado a la base naval de caratasca en la Mosquita.

| Código | Descripción | Activos al 30/11/2024 | Inversión en Activos Nuevos | Baja o venta de Activos | Donaciones de Activos Recibidas | Reclasificaciones | | Activos al 30/11/2025 |
|----------------|----------------------------|--------------------------|-----------------------------------|----------------------------------|---------------------------------------|-------------------|-------------|--------------------------|
| | | | | | | Debe | Haber | |
| 12331 | Viviendas para Personal | 10,914,189.04 | 0.00 | 0.00 | 0.00 | 0.00 | 0.00 | 10,914,189.04 |
| Totales | | 10,914,189.04 | 0.00 | 0.00 | 0.00 | 0.00 | 0.00 | 10,914,189.04 |

NOTA 22

1235 Instalaciones

El saldo representa el monto de las Instalaciones durables, adquiridas o incorporadas como estructura específica u otros bienes adheridos al terreno, para utilizarse en las operaciones habituales de la Institución.

| Código | Descripción | Activos al 30/11/2024 | Inversión en Activos Nuevos | Baja o venta de Activos | Donaciones de Activos Recibidas | Reclasificaciones | | Activos al 30/11/2025 |
|----------------|---------------|--------------------------|--------------------------------|----------------------------------|---------------------------------------|-------------------|-------------|--------------------------|
| | | | | | | Debe | Haber | |
| 12351 | Instalaciones | 492,565,974.58 | 169,011,980.50 | 0.00 | 0.00 | 0.00 | 0.00 | 661,577,955.08 |
| Totales | | 492,565,974.58 | 169,011,980.50 | 0.00 | 0.00 | 0.00 | 0.00 | 661,577,955.08 |



Las variaciones se deben a:

Inversión en Activos Nuevos:

- Traslado de fondos para fortalecer el Programa Nacional de Producción de Semilla (PRONASEM), mediante la construcción de una planta de acondicionamiento, modernización de estaciones experimentales y mejoras de capacidades técnicas, con el objeto de incrementar la producción y la calidad de la semilla como apoyo a la seguridad alimentaria.

NOTA 23

1236 Muelles

El saldo representa el monto de la construcción de Muelle según Contrato CCO-ZOLITUR-01/2019, en la comunidad de Santa Elena, Municipio de Santos Guardiola, departamento de Islas de la Bahía ejecutado por ZOLITUR, con los recursos financieros provenientes de la tarifa e impuestos contenidos en el artículo 25 de la Ley de la Zona Libre Turística de Islas de la Bahía.

| Código | Descripción | Activos al 30/11/2024 | Inversión en Activos Nuevos | Baja o venta de Activos | Donaciones de Activos Recibidas | Reclasificaciones | | Activos al 30/11/2025 |
|----------------|-------------|--------------------------|-----------------------------------|----------------------------------|---------------------------------------|-------------------|-------------|--------------------------|
| | | | | | | Debe | Haber | |
| 12361 | Muelles | 0.00 | 6,228,719.78 | 0.00 | 0.00 | 0.00 | 0.00 | 6,228,719.78 |
| Totales | | 0.00 | 6,228,719.78 | 0.00 | 0.00 | 0.00 | 0.00 | 6,228,719.78 |

Las variaciones se deben a:

Inversión en Activos Nuevos:

- Comisión Administradora Zona Libre Turística Islas de la Bahía, registro de capitalización del proyecto de construcción de muelle en la comunidad de Santa Elena, municipio de Santos Guardiola, Islas de La Bahía.

NOTA 24

1238 Viviendas Populares

Viviendas económicas destinadas a programas de viviendas populares para transferirse a población en riesgo social.



| Código | Descripción | Activos al 30/11/2024 | Inversión en Activos Nuevos | Baja o venta de Activos | Donaciones de Activos Recibidas | Reclasificaciones | | Activos al 30/11/2025 |
|----------------|---------------------|--------------------------|-----------------------------------|----------------------------------|---------------------------------------|-------------------|-------------|--------------------------|
| | | | | | | Debe | Haber | |
| 12381 | Viviendas Populares | 23,733,289.12 | 0.00 | 0.00 | 0.00 | 0.00 | 0.00 | 23,733,289.12 |
| Totales | | 23,733,289.12 | 0.00 | 0.00 | 0.00 | 0.00 | 0.00 | 23,733,289.12 |

NOTA 25

1241 Equipo de Oficina

El saldo refleja el valor del equipo de oficina adquirido por las instituciones de la Administración Central para realizar las tareas administrativas.

| Código | Descripción | Activos al 30/11/2024 | Inversión en Activos Nuevos | Baja o venta de Activos | Donaciones de Activos Recibidas | Reclasificaciones | | Activos al 30/11/2025 |
|----------------|-------------------|--------------------------|--------------------------------|----------------------------|---------------------------------------|---------------------|---------------------|--------------------------|
| | | | | | | Debe | Haber | |
| 12411 | Equipo de Oficina | 2,259,632,250.41 | 170,971,185.60 | 10,716,821.16 | 0.00 | 2,090,665.60 | 5,165,928.71 | 2,416,811,351.74 |
| Totales | | 2,259,632,250.41 | 170,971,185.60 | 10,716,821.16 | 0.00 | 2,090,665.60 | 5,165,928.71 | 2,416,811,351.74 |

Las variaciones corresponden a:

Inversión en activos nuevos:

- Secretaría de Finanzas registró compra de aires acondicionados, estantes, relojes marcadores, sillas ejecutivas, entre otros equipos varios de oficina.
- La Dirección Nacional de Bienes del Estado registró adquisición e instalación de aires acondicionados para el edificio principal y compra de gaveteros y superficies de trabajo para el uso del departamento de avalúos, subastas e inspectoría.
- La Dirección de la Marina Mercante, compra de equipo de oficina varios, sillas ejecutivas y semi ejecutivas, así como compra de aires acondicionados para distintas unidades de las instituciones, además lockers, ventiladores, laminadora para distintas unidades.
- La Secretaría de Trabajo adquisición de archivos metálicos, carritos auxiliares, escritorios de melamina, armarios de persianas de estructuras metálicas entre otros.
- La Secretaría de Recursos Naturales y Ambiente, adquisición de fotocopiadora, aires acondicionados, escáner y equipo vario de oficina.
- La Comisión Reguladora de Energía Eléctrica, adquisición de sillas de espera, pizarra de vidrio, muebles para equipo de audiovisión, podio acrílico, reloj biométrico, trituradora de papel, archivos y armarios metálicos entre otros muebles varios de oficina.
- La Dirección Nacional de Parques y Recreación adquisición de sillas semi ejecutivas, escritorios, mesas y sillas plegables.



- La Dirección Nacional del Programa Ciudad Mujer, adquisición de mueble de exhibición, aire acondicionado y demás equipo vario de oficina necesarios para el funcionamiento del programa y sus centros de servicios.
- La Secretaría de Energía, adquisición de reloj de reconocimiento facial, pedestal para equipo de cómputo, enfriador de aire, archivo de persiana y equipo vario de oficina.
- El Instituto Nacional de Migración, adquisición de equipo de oficina y muebles de oficina para el uso de varias unidades de la institución.
- El Agencia de Regulación Sanitaria, adquisición de sillas semi ejecutivas, estaciones de trabajo, armarios y archivos metálicos para el equipamiento de varias unidades de la institución.
- El Servicio de Administración de Rentas, adquisición de sillas giratorias, aire de precisión, relojes fechadores, archivos y demás equipo vario de oficina.
- La Secretaría de Defensa, equipamiento para el proyecto denominado Construcción y Equipamiento del Edificio de Ciencia y Tecnología de la Universidad de Defensa de Honduras (UDH).
- La Secretaría de Justicia, Gobernación y Descentralización, registró adquisición de un pódium de acrílico mediano de 6 mm de grosor, con sticker del logo de la secretaría en frente, adquisición de fotocopidora.
- La Secretaría de Salud registró adquisición de muebles varios de oficina, compra de insumos y materiales para el mecanismo de quejas, reclamos y sugerencias para la implementación del plan de Participación de Partes Interesadas (PPPI).
- La Secretaría de Transparencia y Lucra conta la Corrupción recibió transferencia de bienes de la suprimida Institución Escuela de Alta Gerencia Pública según resolución emitida por la Dirección Nacional de Bienes del Estado.
- La Agencia de Regulación Sanitaria registro compra de archivos, estantes sillas ejecutivas, sillas para sala de espera entre otro equipo varios de oficina.

Baja o venta de activos:

Se realizaron registros de descargos según resoluciones emitidas por la Dirección Nacional de Bienes del Estado por las siguientes instituciones:

- Comisión Administradora Zona Libre Turística Islas de la Bahía.
- Instituto de Acceso a la Información Pública.
- Instituto Hondureño de Geología y Minas.
- Servicio de Administración de Rentas.
- Secretaría de Educación.
- Secretaría de Salud.
- Secretaría de Seguridad
- Dirección de Asuntos Disciplinarios Policiales.
- Secretaría de Defensa.



Reclasificaciones:

Se registro reclasificación por afectación errónea en las cuentas contables a nivel de auxiliares de las siguientes Instituciones:

- Dirección Nacional de Bienes del Estado.
- Dirección General de la Marina Mercante.
- Secretaría de Agricultura y Ganadería.
- Secretaría de Recursos Naturales y Ambiente.
- Servicio de Administración de Rentas.
- Servicio Nacional de Emprendimiento y de Pequeños Negocios.
- Administración Aduanera de Honduras.
- Secretaría para el Desarrollo y Seguimiento de Proyectos y Acuerdos.

NOTA 26

1242 Equipos Médicos y Sanitarios

El saldo refleja el valor del equipo médico y sanitario adquirido por las instituciones de la Administración Central.

| Código | Descripción | Activos al 30/11/2024 | Inversión en Activos nuevos | Baja o venta de Activos | Donaciones de Activos recibidos | Reclasificaciones | | Activos al 30/11/2025 |
|---------|------------------------------------|--------------------------|--------------------------------|----------------------------|---------------------------------------|-------------------|-----------|--------------------------|
| | | | | | | Debe | Haber | |
| 12421 | Equipos Médicos y Sanitarios | 6,190,046,350.47 | 299,267,412.42 | 494,537.85 | 452,829.62 | 33,471,528.18 | 56,778.50 | 6,522,686,804.34 |
| Totales | | 6,190,046,350.47 | 299,267,412.42 | 494,537.85 | 452,829.62 | 33,471,528.18 | 56,778.50 | 6,522,686,804.34 |

Las variaciones corresponden a:

Inversión en Activos nuevos:

- Administración Aduanera de Honduras se registró la compra de insumos de clínica de lactancia.
- Instituto Hondureño de Geología y Minas, compra de equipo médico.
- Secretaría de Recursos Naturales y Ambiente, adquiere equipo de electrocardiografía y un turbidímetro para uso de la clínica médica.
- Registro Nacional de las Personas, compra de sillas de ruedas.
- Instituto de la Propiedad, compra de equipo médico para clínica de Tegucigalpa.
- Comisión Nacional de Deportes, Educación Física y Recreación, compra de equipo médico para la atención de pacientes dentro de las instalaciones de CONDEPOR.
- Cuerpo de Bomberos, adquisición de dos sillones para la clínica odontológica y equipo médico para la clínica de la estación central.



- Secretaría de la Presidencia, compra de siete esterilizadores para el Sistema Nacional de Emergencias 911.
- Secretaría de Infraestructura y Transporte adquisición de equipo y suministro médico para el funcionamiento de la clínica institucional.
- Secretaría de Seguridad, ha registrado compra de equipo médico vario.
- Instituto Nacional Penitenciario, compra de equipo médico que se utilizará en los diferentes centros penales del país.
- Secretaría de Salud, adquisición de Equipo Médico, Hospitalario y Sanitario que será utilizado en las salas del Hospital San Francisco, Hospital de Tela, así como los distintos laboratorios de la red Sanitaria Departamental de El Paraíso, San Felipe, Hospitales del Sur, Santa Bárbara, Roatán, Ocotepeque, y Copan; suministro de vacunas, cajas de seguridad y Equipo de cadena de frio; y adquisición de equipo médico por la emergencia en el Hospital de Roatán, compra de equipo odontológico y equipo de laboratorio.
- Secretaría de Educación, adquisición de equipo médico, sanitario, hospitalario e instrumental para el fortalecimiento institucional a centros educativos gubernamentales de educación especial y centros regulares con enfoque inclusivo, a través del Centro Nacional de Recursos para la Inclusión Educativa en Honduras (CNRIE-H) con la compra de sillas de ruedas.
- Secretaría de Defensa Nacional, adquisición de equipo médico para el Hospital Militar Central.

Baja o Venta de Activos:

Con base en las resoluciones emitidas por la Dirección Nacional de Bienes Nacionales, se registró descargo definitivo en las siguientes Instituciones:

- Dirección de Ciencia y Tecnología Agropecuaria
- Secretaría de Recursos Naturales y Ambiente
- Secretaría de Defensa Nacional
- Secretaría de Agricultura y Ganadería
- Secretaría de Gobernación, Justicia y Descentralización
- Administración Aduanera de Honduras
- Dirección Nacional de Bienes del Estado

Donaciones de Activos:

- La Administración Aduanera de Honduras registró donación de (1) un analizador toxicológico recibido de la Oficina de las Naciones Unidas Contra la Droga y el Delito (UNODC ROPAN).



Reclasificaciones por:

Se registro reclasificación por afectación errónea en las cuentas contables a nivel de auxiliares de las siguientes instituciones:

- Secretaría de Energía
- Secretaría de Transparencia y Lucha contra la Corrupción.
- Comisión Nacional de Deportes, Educación Física y Recreación
- Administración Aduanera de Honduras.

NOTA 27

1243 Equipos Educativos y Recreativos

Equipos destinados a la enseñanza y a la recreación que se utilizan como medios didácticos y de desarrollo en la educación, equipos y accesorios de arte y manualidades, instrumentos musicales y equipo para la práctica de los deportes.

| Código | Descripción | Activos al 30/11/2024 | Inversión en Activos nuevos | Baja o venta de Activos | Donaciones de Activos recibidos | Reclasificaciones | | Activos al 25/11/2025 |
|----------------|--|--------------------------|--------------------------------|----------------------------|---------------------------------------|---------------------|----------------------|--------------------------|
| | | | | | | Debe | Haber | |
| 12431 | Equipos Educativos y Recreativos | 1,826,130,437.17 | 232,697,467.34 | 1,050,637.19 | 0.00 | 5,445,960.83 | 30,768,765.98 | 2,032,454,462.17 |
| Totales | | 1,826,130,437.17 | 232,697,467.34 | 1,050,637.19 | 0.00 | 5,445,960.83 | 30,768,765.98 | 2,032,454,462.17 |

Las variaciones corresponden a:

Inversión en Activos nuevos:

Las siguientes instituciones realizaron adquisiciones en equipo educativo que incluyen: pizarras blancas y electrónicas, escritorios, computadoras y otros equipos de informática que son empleados en centros o espacios educativos.

- Comisión Reguladora de Energía Eléctrica
- Dirección Nacional de Bienes del Estado, siete estantes de tubería metálica
- Fondo Hondureño de Inversión Social
- Instituto Hondureño de Geología y Minas
- Secretaría de Agricultura y Ganadería
- Secretaría de Educación
- Secretaría de Finanzas compra de teclados para consolas, amplificador del programa piloto Integral de combate a la pobreza Urbana
- Secretaría de Salud
- Instituto Nacional Penitenciario
- Secretaría de Recursos Naturales y Ambiente.
- Programa de la Red.



- Secretaría de Seguridad.
- Secretaría de Defensa Nacional
- Comisión Nacional de Telecomunicaciones.
- Tribunal de Justicia Electoral.
- Instituto Nacional de la Juventud.
- Secretaría de Trabajo y Seguridad Social
- Administración Nacional de Servicio Civil
- Programa de la Red Solidaria

Baja o Venta de Activos

Registraron descargos definitivos de bienes por deterioro, las instituciones siguientes:

- Administración Aduanera de Honduras
- Secretaría de Agricultura y Ganadería.
- Secretaría de Finanzas.
- Secretaría de Defensa Nacional
- Secretaría de Educación
- Secretaría de Seguridad
- Servicio de Administración de Rentas
- Dirección General de la Marina Mercante
- Secretaría de Gobernación, Justicia y Descentralización.

Reclasificaciones:

Se registro reclasificación por afectación errónea en las cuentas contables a nivel de auxiliares de las siguientes Instituciones:

- Secretaría de Recursos Naturales y Ambiente
- Dirección General de la Marina Mercante
- Instituto Hondureño de Geología y Minas
- Comisión Nacional de Telecomunicaciones
- Dirección Nacional de Bienes del Estado
- Dirección de Ciencia y Tecnología Agropecuaria
- Programa Nacional de Desarrollo Rural y Urbano Sostenible
- Secretaría de Energía
- Servicio de Administración de Rentas
- Administración Aduanera de Honduras
- Secretaría de Transparencia y Lucha contra la Corrupción
- Comisión Nacional de Deportes, Educación Física y Recreación
- Secretaría de Educación.



NOTA 28

1244 Equipos de Transporte

Equipos de transporte por vía terrestre, fluvial, marítima (de alta mar y costera), lacustre y aérea, ya sea de pasajeros o de carga. Se excluye la adquisición de automotores, embarcaciones y aeronaves con destino militar.

| Código | Descripción | Activos al 30/11/2024 | Inversión en Activos nuevos | Baja o venta de Activos | Donaciones de Activos recibidos | Reclasificaciones | | Activos al 30/11/2025 |
|----------------|-------------------------|--------------------------|--------------------------------|----------------------------|---------------------------------------|---------------------|---------------------|--------------------------|
| | | | | | | Debe | Haber | |
| 12441 | Equipo de Transporte | 8,236,338,907.63 | 661,706,738.93 | 66,929,986.93 | 3,593,528.47 | 4,703,325.55 | 4,719,999.99 | 8,834,692,513.66 |
| Totales | | 8,236,338,907.63 | 661,706,738.93 | 66,929,986.93 | 3,593,528.47 | 4,703,325.55 | 4,719,999.99 | 8,834,692,513.66 |

Las variaciones corresponden a:

Inversión en Activos nuevos:

- Consejo Nacional Electoral, compra de bienes de uso para las elecciones primarias 2025.
- Servicio Nacional de Sanidad e Inocuidad Agroalimentaria, adquisición de un vehículo doble cabina y una camioneta, cortadora de césped, demoledoras, carretas y bombas de fumigación.
- Secretaría de Recursos Naturales y Ambiente, adquisición de vehículos doble cabina y microbús.
- Comisión Reguladora de Energía Eléctrica, compra de una motocicleta.
- Instituto de la Propiedad, compra de dos motocicletas para personal de la subgerencia de Servicios Personales del Instituto.
- Dirección Nacional de Parques y Recreación, compra de vehículos.
- Instituto Nacional de Conservación y Desarrollo Forestal, compra de motocicletas y Microbús del proyecto MIBRP-ICF
- Dirección de Niñez, Adolescencia y Familia, adquisición de vehículos.
- Secretaría de la Presidencia, registro por la adquisición de motocicletas tipo ambulancias.
- Servicio de Administración de Rentas, compra camionetas e instalación de elevadores, compra de trocos convertibles.
- Administración Nacional de Servicio Civil, compra de vehículos para él y traslado de personal de la Institución.
- Secretaría de Desarrollo Comunitario, Agua y Saneamiento, adquisición de vehículos para la Dirección Ejecutiva
- Dirección Nacional del Programa Ciudad Mujer, se realizó compra conjunta de vehículos para el programa Ciudad Mujer y sus centros.



- Dirección General de la Marina Mercante, compra de tres vehículos para uso institucional.
- Administración Aduanera de Honduras, compra de 10 vehículos.
- Secretaría de Estado en los Despachos de Gestión de Riesgos y Contingencias Nacionales; compra de varios Pick Up.
- Centro Nacional de Educación para el Trabajo, compra de ambulancias para el Hospital Gabriela Alvarado y equipo de transporte terrestre.
- Secretaría de Salud, compra de ambulancias para el hospital de San Lorenzo, compra de vehículos para el hospital Mario Catarino Rivas, así como la compra de varios vehículos para distintas zonas y hospitales.
- Agencia de Regulación Sanitaria, compra de vehículos.
- Comisión Interinstitucional contra la Explotación Sexual Comercial y Trata de Personas.
- Empresa Nacional de Artes Gráficas, compra de vehículos, montacargas, motocicletas
- Secretaría de Infraestructura y Transporte, adquisición de 2 excavadoras para el mantenimiento de la red vial.
- Instituto Hondureño de Geología y Minas, compra de equipo de transporte terrestre.

Baja o Venta de Activos:

Con base en las resoluciones emitidas por la Dirección Nacional de Bienes Nacionales, se registró descargo definitivo en las siguientes Instituciones:

- Dirección de Asuntos Disciplinarios Policiales
- Secretaría de Agricultura y Ganadería
- Secretaría de Finanzas
- Dirección de Ciencia y Tecnología Agropecuaria.
- Secretaría de Infraestructura y Transporte
- Secretaría de Seguridad
- Secretaría de Defensa Nacional
- Dirección Nacional de Bienes del Estado
- Secretaría de Desarrollo Económico

Donaciones de Activos:

- La Dirección de Asuntos Disciplinarios Policiales registró la donación por parte de la Embajada Americana de 4 vehículos Nissan Frontier, año 2022.
- Secretaría de la Presidencia, donación de clínicas móviles por parte de Comercial Andina Import & Export.

Reclasificaciones por:

Se registro reclasificación por afectación errónea en las cuentas contables a nivel de auxiliares de las siguientes instituciones:



- Servicio de Administración de Rentas
- Secretaría de Agricultura y Ganadería
- Administración Aduanera de Honduras
- Secretaría de Transparencia y Lucha contra la Corrupción
- Secretaría de Infraestructura y Transporte
- Comisión Nacional de Deportes, Educación Física y Recreación
- Secretaría de Educación

NOTA 29

1245 Equipo de Producción

El saldo refleja el valor del Equipo de Producción adquirido por las instituciones de la Administración Central para realizar tareas específicas.

| Código | Descripción | Activos 30/11/2024 | Inversión en Activos Nuevos | Baja o venta de Activos | Donaciones de Activos Recibidas | Reclasificaciones | | Activos 30/11/2025 |
|----------------|-----------------------|-------------------------|--------------------------------|----------------------------|---------------------------------------|----------------------|---------------------|-------------------------|
| | | | | | | Debe | Haber | |
| 12451 | Equipos de Producción | 2,315,118,354.32 | 507,948,038.13 | 5,556,542.30 | 865,861.48 | 18,688,545.41 | 1,197,615.57 | 2,835,866,641.47 |
| Totales | | 2,315,118,354.32 | 507,948,038.13 | 5,556,542.50 | 865,861.48 | 18,688,545.41 | 1,197,615.57 | 2,835,866,641.47 |

Las variaciones corresponden a:

Inversión en activos nuevos

- Secretaría de Salud, adquisición de equipo de fumigación portátil y pesado, para el control vectorial en las 20 regiones sanitarias. Contratación Directa No.CD-27-2023, en el mercado del Decreto de Emergencia PCM-07-2022, PCM-016-2022, PCM-04-2023, PCM-53-2023.
- Secretaría de Agricultura y Ganadería, pago de bienes e insumos de rehabilitación de instalaciones hidrosanitarias en repuesta municipal a la emergencia del COVID-19.
- Secretaría de Seguridad, pago por adquisición e instalación de generador de transferencia eléctrica.
- Secretaría de Defensa Nacional, adquisición de maquinarias para las plantas de producción.
- Secretaría de Seguridad, pago del servicio para el mantenimiento de soporte técnico Sistema de Comunicación Capacity Max de la policía nacional.
- Secretaría de la Presidencia, pago por la adquisición de 247 postes de concreto y accesorios para la ciudad de San Pedro Sula y 247 para la ciudad de Choluteca, para la fijación de cámaras para el proyecto Nacional de Seguridad al 100 del Sistema Nacional de Emergencia Nueve Uno Uno.
- Secretaría de Agricultura y Ganadería, traslado de fondos para fortalecer el Programa Nacional de producción de Semilla (PRONASEM), mediante la construcción de una



planta de acondicionamiento, modernización de estaciones experimentales y mejoras de capacidades técnicas.

- Secretaría de la Presidencia, pago por concepto de adquisición de 5 contenedores para equipo eléctrico para el sistema nacional al 100 del Sistema de Emergencia 911.
- Secretaría de la Presidencia, pago por adquisición del sistema de geolocalización y triangulación de llamadas eléctrico para el sistema nacional al 100 del Sistema de Emergencia 911.
- Secretaría de Educación, pago por adquisición de maquinarias y reproducción de bienes para el mejoramiento de capacidades institucionales del editorial Sabio Valle a través del fortalecimiento de la imprenta bajo oficio 1358-DGA-2024, bajo Licitación Pública 010-DGME-DGA-2024.
- Consejo Nacional Electoral, pago de bienes de uso, correspondiente a las Elecciones Generales 2025, Decreto 42-2025.

Baja o Venta de Activos:

Se registraron descargos definitivos de bienes, según resoluciones emitidas por la Dirección Nacional de Bienes del Estado de las instituciones siguientes:

- Secretaría de Defensa Nacional, registro por descargo definitivo de Bienes Nacionales en mal estado, que pertenecen al Hospital Militar de la Secretaría de Defensa Nacional, según Resolución No. DNBE-DE-643-2024.
- Secretaría de Defensa Nacional, registro por descargo definitivo de bienes nacionales en mal estado, que pertenecen a la Industria Militar de las Fuerzas Armadas de Honduras, Secretaría de Defensa Nacional, según Resolución No. DNBE-DE-645-2024.

Donaciones Recibidas:

- Dirección de Ciencia y Tecnología Agropecuaria, donación de dos maquinarias niveladoras por parte de la Secretaría de Agricultura y Ganadería para el uso exclusivo de las actividades con base al Acta de Transferencia DNBE-012-2024.

Reclasificaciones:

- Secretaría de Infraestructura y Transporte, reclasificación de la cuenta contable 12661 Equipo para Laboratorio no Médico a la cuenta Equipos de Producción debido a que la DNBE hizo homologación del bien, registrándolo en una cuenta diferente del asiento contable No.1519873.
- Secretaría de Infraestructura y Transporte, reclasificación de cuenta contable 12651 Herramientas Mayores a la cuenta 12451 Equipos de producción, debido a que la DNBE hizo homologación del bien, registrándolo en una cuenta diferente del asiento contable 1519873.



NOTA 30

1246 Equipos de Comunicaciones

Plantas transmisoras, antenas transmisoras y receptoras, receptores de radios, equipo de televisión, vídeo, DVD y audio, aparatos telegráficos, teletipos y aparatos de radio comunicación.

| Código | Descripción | Activos 30/11/2024 | Inversión en Activos Nuevos | Baja o venta de Activos | Donaciones de Activos Recibidas | Reclasificaciones | | Activos 30/11/2025 |
|---------|---------------------------|-----------------------|--------------------------------|----------------------------|---------------------------------------|-------------------|---------------|-----------------------|
| | | | | | | Debe | Haber | |
| 12461 | Equipos de comunicaciones | 2,660,584,664.52 | 373,973,661.34 | 13,485,812.01 | 501,567.07 | 4,167,787.33 | 19,679,010.90 | 3,006,062,857.35 |
| Totales | | 2,660,584,664.52 | 373,973,661.34 | 13,485,812.01 | 501,567.07 | 4,167,787.33 | 19,679,010.90 | 3,006,062,857.35 |

Las variaciones se deben a:

Inversión en Activos Nuevos:

- Instituto de la Propiedad, compra de equipo de medición.
- Secretaría de Defensa Nacional pago de sistemas de comunicación del mes de mayo del convenio de Israel a la Empresa ELBIT SYSTEMS.
- Procuraduría General de la República, compra de bienes de uso.
- Secretaría de Finanzas, adquisición de equipo de guardería de la SEFIN, compra de televisores, cámaras de seguridad, equipo de video para conferencias, cámara de video.
- ZOLITUR registró adquisición de pantalla para proyectar el servicio de transportes de SPS-ROA, compra de dispensadores de agua y microondas.
- El Instituto Hondureño de Transporte Terrestre registró adquisición de equipos de sistemas y dispositivos de red y cuatro routers.
- Secretaría de Energía registro la adquisición de ruedas de medición, televisores, cámaras de video, teléfonos IP, cámaras de video, radios de comunicación y una pizarra interactiva.
- Secretaría de Defensa Nacional, adquisición de equipo de comunicación para las oficinas de estrategia.
- La Secretaría de Recursos Naturales y Ambiente registró adquisición de un sistema de seguridad, cámaras de video, televisores y sistema de audio.
- La Dirección Nacional de Bienes del Estado registró adquisición de teléfonos IP, repetidores de señal WIFI, discos duros externos, cámaras de seguridad, pizarra interactiva.
- La Secretaría de Agricultura y Ganadería registró adquisición de equipos de tecnología, destinados para la regional de Juticalpa, así como la adquisición de caudalímetros ultrasónicos portátiles para medir el caudal de agua cruda y potables, del proyecto de seguridad hídrica en el corredor seco.



- El Fondo Hondureño de Inversión Social registro adquisición de cámaras, conectores, equipo de cómputo, cámaras de video conferencia, equipo de comunicación, para distintos proyectos.
- El Instituto Nacional de Conservación y Desarrollo Forestal registró adquisición de radios para el personal de seguridad, equipo de comunicación y equipo de cómputo.
- La Dirección Nacional del Programa Ciudad Mujer, registró adquisición del sistema de vigilancia y audio para los Centros Ciudad Mujer.
- La Secretaría de la Presidencia registro adquisición de equipo de control y vigilancia y sistema completo de radio comunicación para utilizarse en las diferentes regiones de operación del Sistema de Emergencia 911.
- Servicio Nacional de Emprendimiento y de Pequeños Negocios, adquisición de equipos de cámaras de seguridad para instalar en las bodegas
- Consejo Nacional Electoral adquisición de equipo de comunicaciones y computación.
- Secretaría de Planificación Estratégica, adquisición de equipo del proyecto modernización de las plataformas públicas de comunicación de la República de Honduras.
- Comisión Nacional de Deportes, Educación Física y Recreación, adquisición de cámaras, equipo de audio y comunicación destinado al departamento de recreación.
- Secretaría de Relaciones Exteriores y Cooperación Internacional, compra de lentes de cámara fotográfica y radio comunicadores.
- Agencia Reguladora Sanitaria, registró la compra de equipo de audio, televisores, auriculares e impresoras multifuncionales.
- Secretaría de Educación, adquisición de equipo de comunicación para la Unidad de Infotecnología.
- Secretaría de Salud, compra de equipo de comunicación, para equipar la región sanitaria Intibucá y los establecimientos de salud de los Municipios de Intibucá, la Esperanza y San Francisco de Opalaca.

Baja o Venta de Activos:

Se registraron descargos definitivos de bienes, según resoluciones emitidas por la Dirección Nacional de Bienes del Estado de las instituciones siguientes:

- Secretaría de Educación
- Dirección de Asuntos Disciplinarios Policiales
- Secretaría de Agricultura y Ganadería
- Dirección de Ciencia y Tecnología Agropecuaria.
- Secretaría de Infraestructura y Transporte
- Secretaría de Seguridad
- Secretaría de Defensa Nacional
- Dirección Nacional de Bienes del Estado



- Secretaría de Gobernación, Justicia y Descentralización
- Administración Aduanera de Honduras

Donaciones de Activos:

- Servicio Nacional de Sanidad e Inocuidad Agroalimentaria, registró donación de vehículos que fue otorgada por parte de OIRSA.
- Secretaría de la Presidencia, donación de clínicas móviles por parte de Comercial Andina Import & Export.

Reclasificaciones:

Por afectación errónea al momento de ejecutar el gasto entre cuentas contables de Propiedad Planta y Equipo:

- Servicio de Administración de Rentas
- Secretaría de Agricultura y Ganadería
- Administración Aduanera de Honduras
- Secretaría de Transparencia y Lucha contra la Corrupción
- Secretaría de Infraestructura y Transporte
- Comisión Nacional de Deportes, Educación Física y Recreación
- Secretaría de Educación

NOTA 31

1247 Equipos de Informática

El saldo refleja el valor del equipo de informática como unidades centrales de procesamiento, pantallas, computadoras, unidades de cinta, unidades de disco, y periféricos como impresoras, etc.

| Código | Descripción | Activos 30/11/2024 | Inversión en Activos Nuevos | Baja o venta de Activos | Donaciones de Activos Recibidas | Reclasificaciones | | Activos 30/11/2025 |
|----------------|---------------------------|-------------------------|--------------------------------|----------------------------|---------------------------------------|----------------------|---------------------|-------------------------|
| | | | | | | Debe | Haber | |
| 12471 | Equipos de Informática | 6,189,231,377.92 | 654,659,204.08 | 39,360,646.96 | 0.00 | 11,133,355.98 | 5,032,881.70 | 6,810,630,409.32 |
| Totales | | 6,189,231,377.92 | 654,659,204.08 | 39,360,646.96 | 0.00 | 11,133,355.98 | 5,032,881.70 | 6,810,630,409.32 |

Las variaciones se deben a:

Inversión en Activos Nuevos:

- Administración Aduanera de Honduras, compra de equipo ofimático.
- Dirección Nacional de Bienes del Estado, adquisición de UPS para alimentar servidores, computadoras portátiles e impresoras.
- Instituto Hondureño de Transporte Terrestre, adquisición de cámaras de seguridad y equipo informático.



- Dirección Nacional del Programa Ciudad mujer, adquisición de equipo informático y redes para el programa ciudad mujer y sus centros.
- Secretaría de Gobernación, Justicia y Descentralización, adquisición de equipo tecnológico para fortalecer la gestión de las unidades municipales y las direcciones institucionales de la secretaría.
- Secretaría de Estado en los Despachos de Gestión de Riesgos y Contingencias Nacional, adquisición de equipo de computación con sus accesorios para las distintas oficinas regionales.
- Secretaría de Desarrollo Comunitario, Agua y Saneamiento, adquisición de equipo de comunicación y equipo de computación para el fortalecimiento de SEDECOAS/FHIS.
- Centro Nacional de Educación para el Trabajo, adquisición de computadoras y accesorios.
- Dirección Nacional de Parques y Recreación, adquisición de computadoras de escritorios, discos duros e impresoras multifuncionales.
- Secretaría para el Desarrollo y Seguimiento de Proyectos y Acuerdos, adquisición de impresoras multifuncionales.
- Secretaría de Infraestructura y Transporte, adquisición de discos duros para utilizarse en los diferentes departamentos, computadora de alta gama para diseño gráfico, impresora multifuncional, cámaras de seguridad, memoria microSD, impresoras de flujo continuo, impresoras multifuncionales.
- Dirección de Gestión por Resultados, adquisición de equipo de cómputo para proyecto de transformación digital e impresoras multifuncionales.
- Secretaría de Niñez, Adolescencia y Familia, adquisición de 04 computadoras portátiles para uso del personal que labora en las oficinas centrales de la DINAF y la Subdirección de Movilidad Humana.
- Programa de la Red Solidaria, adquisición de servidores de respaldo de plataforma virtual.
- Registro Nacional de las Personas, compra de impresoras multifuncionales.
- Instituto Nacional de Conservación y Desarrollo Forestal, compra de vario equipo de informática para la oficina central.

Baja de Activos

Se registraron descargos definitivos de bienes, según resoluciones emitidas por la Dirección Nacional de Bienes del Estado de las instituciones siguientes:

- Secretaría de Finanzas
- Comisión Administradora Zona Libre Turística Islas de la Bahía.
- Dirección Nacional de Bienes del Estado
- Dirección General de la Marina Mercante
- Secretaría de Agricultura y Ganadería
- Secretaría de Recursos Naturales y Ambiente



- Secretaría de Derechos Humanos
- Instituto de Acceso a la Información Pública
- Secretaría de Gobernación, Justicia y Descentralización
- Administración Aduanera de Honduras
- Secretaría de Educación
- Secretaría de Seguridad
- Dirección de Asuntos Disciplinarios Policiales
- Secretaría de Defensa Nacional
- Comisionado Nacional de Derechos Humanos

Reclasificaciones

Se realizaron reclasificaciones por afectación errónea de cuentas contables a nivel de auxiliares de las siguientes instituciones:

- Comisión Nacional de Vivienda y Asentamientos Humanos
- Secretaría de Infraestructura y Transporte
- Comisión Nacional de Telecomunicaciones
- Comisión Administradora Zona Libre Turística Islas de la Bahía
- Dirección Nacional de Bienes del Estado
- Dirección General de la Marina Mercante
- Servicio Nacional de Sanidad e Inocuidad Agroalimentaria
- Secretaría de Energía
- Instituto Hondureño de Geología y Minas
- Secretaría de Transparencia y Lucha contra la Corrupción
- Comisión Nacional de Deportes, Educación Física y Recreación
- Dirección de Gestión por Resultados
- Secretaría de Educación
- Secretaría de Relaciones Exteriores y Cooperación Internacional

NOTA 32

1248 Equipos de Seguridad

Maquinarias y equipos necesarios para el desarrollo de las funciones de seguridad pública. Se incluyen refacciones y accesorios mayores correspondientes a este concepto.

Las variaciones se deben a:

| Código | Descripción | Activos al 30/11/2024 | Inversión en Activos Nuevos | Baja o venta de Activos | Donaciones de Activos Recibidas | Reclasificaciones | | Activos al 30/11/2025 |
|---------|----------------------|--------------------------|--------------------------------|----------------------------|---------------------------------------|-------------------|------------|--------------------------|
| | | | | | | Debe | Haber | |
| 12481 | Equipos de Seguridad | 1,823,707,000.49 | 202,878,537.19 | 37,097.20 | 0.00 | 254,700.85 | 477,382.25 | 2,026,325,759.08 |
| Totales | | 1,823,707,000.49 | 202,878,537.19 | 37,097.20 | 0.00 | 254,700.85 | 477,382.25 | 2,026,325,759.08 |



Inversión en Activos Nuevos:

- La Secretaría de Recursos Naturales y Ambiente, adquisición de extintores.
- Secretaría de Relaciones Exteriores y Cooperación Internacional, adquisición de arcos de seguridad para la subgerencia de recursos materiales y servicios generales.
- Secretaría de Seguridad, compra de equipo de seguridad para uso de la DNVT y equipo táctico para el gabinete de prevención, seguridad, mochilas de hidratación y equipamiento para policías con fondos de tasa de seguridad.
- El Instituto Nacional Penitenciario, adquisición de equipo vario de seguridad necesario para el funcionamiento de centros penales a nivel nacional.

Baja o Venta de Activos:

Se registraron descargos definitivos de bienes, según resoluciones emitidas por la Dirección Nacional de Bienes del Estado de la siguiente institución:

- Servicio de Administración de Rentas.
- Secretaría de Seguridad.
- Secretaría de Defensa Nacional.

Reclasificación:

- Secretaría de Recursos Naturales y Ambiente, afectación errónea al momento de ejecutar el gasto entre cuentas contables.

NOTA 33

1249 Equipos de Uso Militar no Bélico

Maquinarias y equipos necesarios para el desarrollo de las funciones de defensa pública. Se incluyen refacciones y accesorios mayores correspondientes a este concepto.

| Código | Descripción | Activos 30/11/2024 | Inversión en Activos nuevos | Baja o venta de Activos | Donaciones de Activos recibidos | Reclasificaciones | | Activos al 30/11/2025 |
|----------------|---------------------------------------|-------------------------|--------------------------------|-------------------------------|---------------------------------------|-------------------|-------------|--------------------------|
| | | | | | | Debe | Haber | |
| 12491 | Equipo de Uso Militar No Bélico | 3,043,252,034.11 | 674,797,826.76 | 11,189.50 | 0.00 | 0.00 | 0.00 | 3,718,038,671.37 |
| Totales | | 3,043,252,034.11 | 674,797,826.76 | 11,189.50 | 0.00 | 0.00 | 0.00 | 3,718,038,671.37 |

Las variaciones se deben a:

Inversión en Activos Nuevos:

Las siguientes instituciones realizaron adquisiciones en equipo de uso militar:

- Administración Nacional de Servicio Civil armas para oficiales de seguridad



- Secretaría de Defensa Nacional pago por adquisición de dos helicópteros y motocicletas y vehículos para la Policía Militar. Pagos correspondientes al plan de pagos correspondiente a IMOD-Israel Ministry of Defense y SEDENA, adquisición de sistemas de vigilancia para la fuerza naval.

Baja o Venta de Activos

Registraron descargos definitivos de bienes por deterioro, las instituciones siguientes:

- Dirección de Asuntos Disciplinarios Policiales
- Dirección Nacional de Bienes del Estado
- Secretaría de la Presidencia.

Reclasificaciones:

Se registro reclasificación por afectación errónea en las cuentas contables a nivel de auxiliares de las siguientes Instituciones:

- Servicio de Administración de Rentas

NOTA 34

1251 Activos Biológicos

El saldo refleja las existencias valorizadas de bosques mediante estudios técnicos y los montos correspondientes a especies animales destinadas al trabajo, investigaciones científicas y/o reproducción.

| Código | Descripción | Activos 30/11/2024 | Inversión en Activos Nuevos | Baja o venta de Activos | Donaciones de Activos Recibidas | Reclasificaciones | | Activos 30/11/2025 |
|----------------|--------------------|-----------------------|-----------------------------------|-------------------------------|---------------------------------------|----------------------|---------------------|-----------------------|
| | | | | | | Debe | Haber | |
| 12511 | Activos Biológicos | 1,880,000.00 | 0.00 | 0.00 | 0.00 | 56,408,827.42 | 2,500,975.71 | 55,787,851.71 |
| Totales | | 1,880,000.00 | 0.00 | 0.00 | 0.00 | 56,408,827.42 | 2,500,975.71 | 55,787,851.71 |

Las variaciones se deben al registro de reclasificaciones de las asignaciones del proyecto Manejo Sostenible de Bosques debido a que conforme la finalidad del proyecto, el mismo corresponde a Activos Biológicos en la institución Programa de la Red Solidaria.

NOTA 35

1261 Equipos de Hogar /Alojamiento

El saldo refleja el valor de elementos y dispositivos necesarios para el funcionamiento y confort de oficinas y alojamientos, que incluye electrodomésticos, muebles, utensilios de cocina, equipos de limpieza y sistemas de climatización.



| Código | Descripción | Activos al 30/11/2024 | Inversión en Activos nuevos | Baja o venta de Activos | Donaciones de Activos recibidos | Reclasificaciones | | Activos al 30/11/2025 |
|----------------|--------------------------------|--------------------------|--------------------------------|----------------------------|---------------------------------------|---------------------|-------------------|--------------------------|
| | | | | | | Debe | Haber | |
| 12611 | Equipo de Hogar Alojamiento | 1,321,749,116.53 | 21,326,928.12 | 2,641,102.11 | 0.00 | 1,950,488.29 | 480,217.98 | 1,341,905,212.85 |
| Totales | | 1,321,749,116.53 | 21,326,928.12 | 2,641,102.11 | 0.00 | 1,950,488.29 | 480,217.98 | 1,341,905,212.85 |

Las variaciones se deben a:

Inversión en Activos Nuevos:

Compra de equipo de hogar y alojamiento para la operatividad en las siguientes instituciones:

- Secretaría de Finanzas
- Secretaría de Salud
- Instituto de Acceso a la Información Pública.
- Secretaría de las Culturas, las Artes y los Patrimonios de los Pueblos de Honduras.
- Programa de Acción Solidaria.
- Secretaría de Educación.
- Secretaría de Salud.
- Secretaría de Defensa Nacional.
- Secretaría de Relaciones Exteriores y Cooperación Internacional.
- Secretaría de Seguridad.
- Agencia de Regulación Sanitaria.
- Secretaría de Educación.
- Secretaría de Transparencia y Lucha contra la Corrupción.
- Secretaría de Gobernación, Justicia y Descentralización.
- Registro Nacional de las Personas.
- Comisión Reguladora de Energía Eléctrica.
- Comisión Nacional de Telecomunicaciones.
- Secretaría de Agricultura y Ganadería.
- Dirección de Ciencia y Tecnología Agropecuaria
- Comisión Reguladora de Energía Eléctrica.
- Instituto Nacional de Conservación y Desarrollo Forestal.
- Secretaría de Desarrollo Económico.
- Instituto de Acceso a la Información Pública.
- Servicio de Administración de Rentas.
- Instituto Hondureño de Geología y Minas.
- Secretaría de Infraestructura y Transporte.
- Instituto Nacional de Migración.



Baja o Venta de Activos:

Se registraron descargos definitivos de bienes, según resoluciones emitidas por la Dirección Nacional de Bienes del Estado en las siguientes instituciones:

- Secretaría de Trabajo y Seguridad Social.
- Secretaría de Agricultura y Ganadería.
- Instituto de Acceso a la Información Pública
- Secretaría de Planificación Estratégica.
- Secretaría de Seguridad.
- Secretaría de Educación.

Reclasificaciones:

Por afectación errónea al momento de ejecutar el gasto entre cuentas contables de Propiedad Planta y Equipo en:

- El Servicio de Administración de Rentas
- Comisión Nacional de Telecomunicaciones
- Secretaría de Asuntos de la Mujer.
- Servicio de Administración de Rentas.

NOTA 36

1262 Libros, Revistas y Otros Coleccionables

El saldo refleja el valor de Libros y revistas y otros coleccionables cargo de las Instituciones.

| Código | Descripción | Activos 30/11/2024 | Inversión en Activos Nuevos | Baja o venta de Activos | Donaciones de Activos Recibidas | Reclasificaciones | | Activos 30/11/2025 |
|----------------|--|-----------------------|-----------------------------------|-------------------------------|---------------------------------------|-------------------|-------------|-----------------------|
| | | | | | | Debe | Haber | |
| 12621 | Libros, Revistas y otros coleccionables | 36,962,883.63 | 836,410.00 | 6,600.00 | 0.00 | 404,186.78 | 0.00 | 38,196,880.41 |
| Totales | | 36,962,883.63 | 836,410.00 | 6,600.00 | 0.00 | 404,186.78 | 0.00 | 38,196,880.41 |

Las variaciones se deben:

Inversión en activos nuevos:

- La Dirección de la Marina Mercante.
- Secretaría de las Culturas, las Artes y los Patrimonios de los Pueblos de Honduras, adquisición de busto.
- Tribunal de Justicia Electoral.
- Secretaría de Transparencia y Lucha contra la Corrupción.
- Secretaría de Gobernación, Justicia y Descentralización



Baja o Venta de Activos

- Secretaría de Defensa Nacional
- Secretaría de Desarrollo Económico

Reclasificaciones por:

Se realizaron reclasificaciones por afectación errónea de cuentas contables a nivel de auxiliares de las siguientes instituciones:

- Instituto Hondureño de Geología y Minas.
- Dirección Nacional de Bienes del Estado.
- Dirección General de la Marina Mercante
- Programa Nacional de Desarrollo Rural y Urbano Sostenible
- Secretaría de Asuntos de la Mujer
- Secretaría de Transparencia y Lucha contra la Corrupción
- Secretaría de Infraestructura y Transporte

NOTA 37

1265 Herramientas Mayores

El saldo refleja el valor de las herramientas mayores a cargo de las Instituciones.

| Código | Descripción | Activos 30/11/2024 | Inversión en Activos nuevos | Baja o venta de Activos | Donaciones de Activos recibidos | Reclasificaciones | | Activos al 30/11/2025 |
|---------|-------------------------|-----------------------|-----------------------------------|-------------------------------|---------------------------------------|-------------------|---------------|--------------------------|
| | | | | | | Debe | Haber | |
| 12651 | Herramientas mayores | 152,740,922.88 | 9,619,695.40 | 88,388.91 | 0.00 | 265,325.81 | 43,594,899.82 | 118,942,655.36 |
| Totales | | 152,740,922.88 | 9,619,695.40 | 88,388.91 | 0.00 | 265,325.81 | 43,594,899.82 | 118,942,655.36 |

Las variaciones se deben a:

Inversión en Activos Nuevos:

Las siguientes instituciones realizaron adquisiciones en herramientas mayores que incluyen: herramientas con motor y de funcionamiento con aire comprimido, herramientas para tornear, perforar, fresar, cepillar, taladrar, rectificar, estampar, prensar, clavar, engrapar y encolar, como así también partes y accesorios de las herramientas enunciadas y repuestos mayores de equipos y maquinarias.

- Dirección Nacional de Bienes del Estado.
- Secretaría de Trabajo y Seguridad Social
- Secretaría de Agricultura y Ganadería
- Secretaría de Recursos Naturales y Ambiente
- Procuraduría General de la República



- Instituto de la Propiedad
- Dirección Nacional de Parques y Recreación
- Dirección Nacional del Programa Ciudad Mujer
- Instituto Nacional de Conservación y Desarrollo Forestal
- Secretaría de la Presidencia
- Secretaría de Derechos Humanos.
- Secretaría de Energía.
- Instituto Hondureño de Geología y Minas.
- Servicio de Administración de Rentas
- Consejo Nacional Electoral
- Administración Aduanera de Honduras
- Secretaría de Transparencia y Lucha contra la Corrupción
- Programa de la Red Solidaria
- Instituto Nacional Penitenciario
- Instituto Nacional de Migración
- Secretaría de Educación
- Secretaría de Salud.
- Agencia de Regulación Sanitaria
- Secretaría de Seguridad
- Secretaría de Relaciones Exteriores y Cooperación Internacional
- Secretaría de Defensa Nacional.
- Dirección de Asuntos Disciplinarios Policiales.
- Instituto Hondureño de Transporte Terrestre.
- Registro Nacional de las Personas.

Baja o Venta de Activos:

Se registraron descargos definitivos de bienes, según resoluciones emitidas por la Dirección Nacional de Bienes del Estado de las siguientes instituciones:

- Instituto de la Propiedad.
- Secretaría de Defensa
- Secretaría de Agricultura y Ganadería

Reclasificaciones por:

Se realizaron reclasificaciones por afectación errónea de cuentas contables a nivel de auxiliares de las siguientes instituciones:

- Instituto Hondureño de Geología y Minas.
- Dirección Nacional de Bienes del Estado.
- Dirección General de la Marina Mercante
- Programa Nacional de Desarrollo Rural y Urbano Sostenible



- Secretaría de Asuntos de la Mujer
- Secretaría de Transparencia y Lucha contra la Corrupción

NOTA 38

1266 Equipo para Laboratorio No Médico

El saldo refleja el valor de herramientas, instrumentos y dispositivos utilizados en laboratorios para realizar experimentos y análisis en campos como la química, biología, física y otras ciencias, que incluye equipos de medición, de análisis y de refrigeración y calentamiento.

| Código | Descripción | Activos al 30/11/2024 | Inversión en Activos nuevos | Baja o venta de Activos | Donacione s de Activos recibidos | Reclasificaciones | | Activos al 30/11/2025 |
|---------|-----------------------------------|--------------------------|--------------------------------|-------------------------------|---|-------------------|--------------|--------------------------|
| | | | | | | Debe | Haber | |
| 12661 | Equipo para Laboratorio No Médico | 20,772,322.71 | 2,122,961.44 | 672.00 | 0.00 | 13,440.00 | 8,112,396.70 | 14,795,655.45 |
| Totales | | 20,772,322.71 | 2,122,961.44 | 672.00 | 0.00 | 13,440.00 | 8,112,396.70 | 14,795,655.45 |

Las variaciones se deben a:

Inversión en Activos Nuevos:

- Secretaría de Recursos Naturales y Ambiente, adquisición de botiquín fijo de medicamentos, un distanciómetro.
- Fondo Hondureño de Inversión Social, compra de equipo técnico.
- Secretaría de Estado en los Despachos de Gestión de Riesgos y Contingencias Nacional, compra de equipo odontológico e impresora multifuncional.
- Secretaría de Seguridad, compra de pruebas de alcoholemia.
- Instituto Nacional de Conservación y Desarrollo Forestal, adquisición de 2 unidades de micro incinerador para esterilización de agujas y asas microbiológicas para cultivo. construido con elementos cerámicos y tubo interior de cuarzo de alta calidad.
- Ente Regulador de Servicios de Agua Potable y Saneamiento, adquisición de reactivos y equipo de laboratorio para análisis de calidad de agua.

Baja de Activos

- Dirección General de la Marina Mercante, registró descargo de bienes, según resolución emitida por la Dirección Nacional de Bienes del Estado.

Reclasificaciones:

Se registro reclasificación por afectación errónea en las cuentas contables a nivel de auxiliares de las siguientes Instituciones:

- Secretaría de Energía



- Instituto Hondureño de Geología y Minas
- Secretaría de Recursos Naturales y Ambiente
- Dirección General de la Marina Mercante

NOTA 39

1271 Aeropuertos

El saldo refleja el valor de aeropuertos que son los bienes de uso público, como ser de Choluteca, Tela Atlántida, Trujillo Colon, Gracias a Dios, pista del Aguacate Catacamas, base de la Fuerza Aérea de Honduras.

| Código | Descripción | Activos 30/11/2024 | Inversión en Activos Nuevos | Capitalización de Activos | Donaciones de Activos Recibidas | Reclasificaciones | | Activos 30/11/2025 |
|----------------|-------------|-----------------------|--------------------------------------|------------------------------|---------------------------------------|-------------------|-------------|-----------------------|
| | | | | | | Debe | Haber | |
| 12711 | Aeropuertos | 33,911,336.88 | 0.00 | 0.00 | 0.00 | 0.00 | 0.00 | 33,911,336.88 |
| Totales | | 33,911,336.88 | 0.00 | 0.00 | 0.00 | 0.00 | 0.00 | 33,911,336.88 |

NOTA 40

1272 Obras Urbanísticas

El saldo refleja el valor de obras urbanísticas que son los bienes de uso público, como ser: Construcción y mejora de obras de carácter comunal destinados a urbanización y embellecimiento que contribuyan al ornato de la ciudad en parques, plazas y jardines, plantaciones de áreas verdes, construcción de monumentos y estatuas, construcción de campos de fútbol, pistas de atletismo, parques infantiles, museos, tribunas de teatro, zoológicos, restauración de edificios y obras coloniales.

| Código | Descripción | Activos al 30/11/2024 | Inversión en Activos Nuevos | Capitalización de Activos | Donaciones de Activos Recibidas | Reclasificaciones | | Activos al 30/11/2025 |
|----------------|--------------------|--------------------------|--------------------------------------|------------------------------|---------------------------------------|-------------------|-------------|--------------------------|
| | | | | | | Debe | Haber | |
| 12721 | Obras Urbanísticas | 1,963,119,105.23 | 0.00 | 202,998,188.35 | 0.00 | 0.00 | 0.00 | 2,166,117,293.58 |
| Totales | | 1,963,119,105.23 | 0.00 | 202,998,188.35 | 0.00 | 0.00 | 0.00 | 2,166,117,293.58 |

Las variaciones se deben a:

Capitalización de Activos:

- La Dirección Nacional de Parques y Recreación, registró la capitalización de obras de construcción de parques infantiles en diferentes municipios del País entre ellos: Yamaranguila aldea el Cerrón, San Miguelito, aldea Cofradía, la Unión, aldea de



Gualciras, Santa Barbara y en Curaren aldea San Marcos, departamento de Francisco Morazán.

- La Secretaría de Defensa Nacional, registró la capitalización de obras de construcción área de recreación de la Universidad de Defensa de Honduras en Tegucigalpa, y la construcción del estacionamiento del comando de apoyo al manejo de ecosistemas y ambiente.
- La Comisión Administradora Zona Libre Turística Islas de la Bahía, registró la capitalización de obras de construcción de muro perimetral del centro educativos prebásico Ramon Amaya Amador en la comunidad de Punta Gorda, en el municipio de Santos Guardiola y construcción de remodelación del centro de salud en el cayo Bonacca, en el municipio de Guanaja, Islas de la Bahía.

NOTA 41

1273 Obras Hidráulicas

El saldo refleja el valor de obras hidráulicas que son los bienes de uso público, como ser: Obras hidráulicas y sanitarias, construcción y mejora de obras destinadas a la utilización y desperdicio de agua, fines de riego o para alimentación de embalses incluyendo la toma de aguas subterráneas construcción de embalses; obras construidas en las zonas de riego, como canales, drenajes; saneamiento de tierras, obras de control de inundaciones, de drenajes y mejoramiento destinadas al saneamiento de tierras con fines de regadío, sanitarias o fines múltiples, obras de canalización de ríos o quebradas, diques, espolones, alcantarillado, obras para drenar las aguas negras y pluviales, incluyendo su posible tratamiento, incluyendo las obras de depuración, reserva, bombeo y distribución; obras como lagunas para abrevaderos, pozos artesianos, lagunas para cría etc.

| Código | Descripción | Activos al 30/11/2024 | Inversión en Activos Nuevos | Capitalización de Activos | Donaciones de Activos Recibidas | Reclasificaciones | | Activos al 30/11/2025 |
|----------------|----------------------|--------------------------|--------------------------------------|------------------------------|---------------------------------------|-------------------|-------------|--------------------------|
| | | | | | | Debe | Haber | |
| 12731 | Obras Hidráulicas | 407,083,347.82 | 0.00 | 135,066,755.82 | 0.00 | 0.00 | 0.00 | 542,150,103.64 |
| Totales | | 407,083,347.82 | 0.00 | 135,066,755.82 | 0.00 | 0.00 | 0.00 | 542,150,103.64 |

La variación se debe a:

Capitalización de Activos:

- El Programa Nacional de Desarrollo Rural y Urbano Sostenible, registró la capitalización de obras de caja puente en los municipios de San Pedro Sula, Juticalpa, Salamá, y construcción de caja puente, aldea Montecristo, municipio San Francisco del Coray.



- La Secretaría de Defensa Nacional, registró la capitalización de la construcción de planta de tratamiento de aguas residuales de la Universidad de Defensa de Honduras, en Tegucigalpa, Francisco Morazán.
- La Comisión Administradora Zona Libre Turística Islas de la Bahía, construcción de alcantarillados sanitarios en el barrio la Punta, comunidad de Coxen Hole, Roatán, en Francourt Flat-Mantrap, en la comunidad de Pensacola, canalización de la quebrada en la comunidad de Sandy Bay en el municipio de Roatán Islas de la Bahía.

NOTA 42

1274 Carreteras, Calles y Puentes

El saldo refleja el valor de infraestructuras esenciales para el transporte y la conectividad en cualquier región y son infraestructuras necesarias para el desarrollo económico y social, ya que facilitan el transporte de personas y mercancías, mejoran la accesibilidad y contribuyen al crecimiento urbano y rural.

| Código | Descripción | Activos al 30/11/2024 | Inversión en Activos Nuevos | Capitalización de Activos | Donaciones de Activos Recibidas | Reclasificaciones | | Activos al 30/11/2025 |
|----------------|---------------------------------|--------------------------|--------------------------------------|------------------------------|---------------------------------------|-------------------|-------------|--------------------------|
| | | | | | | Debe | Haber | |
| 12741 | Carreteras, Calles y Puentes | 15,788,508,570.20 | 0.00 | 9,193,986.47 | 0.00 | 0.00 | 0.00 | 15,797,702,556.67 |
| Totales | | 15,788,508,570.20 | 0.00 | 9,193,986.47 | 0.00 | 0.00 | 0.00 | 15,797,702,556.67 |

Las variaciones se deben a:

Capitalización de Activos:

- El Programa Nacional de Desarrollo Rural y Urbano Sostenible, registró la capitalización del proyecto de restauración de caminos en zonas productivas de los departamentos de Lempira y la Paz.
- La Secretaría de Defensa Nacional, registró la capitalización de acondicionamiento de área para estacionamiento de vehículos de la Universidad de Defensa.
- La Comisión Administradora Zona Libre Turística Islas de la Bahía, capitalización de la construcción de puente y pavimentación en la comunidad de Jones Ville Point, en el municipio de Santos Guardiola y concreto hidráulico en la comunidad de Cola de Mico en el municipio de Útila, Islas de la Bahía.

NOTA 43

1281 Construcciones de Bienes de Dominio Privado

El saldo refleja el valor de las Construcciones de Bienes de Dominio Privado que son los bienes de uso privado como ser: Construcción y mejora de edificios con destino a la vivienda; edificios



para oficinas públicas, edificios y locales para escuelas, edificios y casas de habitación, construcción y mejora de obras orientadas a la generación transmisión y distribución de energía, distribución de telecomunicación alámbrica e inalámbrica, de aeropuertos y helipuertos.

| Código | Descripción | Activos al 30/11/2024 | Inversión en Activos Nuevos | Capitalización de Activos | Donaciones de Activos Recibidas | Reclasificaciones | | Activos al 30/11/2025 |
|----------------|--|--------------------------|--------------------------------|------------------------------|---------------------------------------|---------------------|----------------------|--------------------------|
| | | | | | | Debe | Haber | |
| 12811 | Construcciones de Bienes de Dominio Privado | 37,686,718,213.96 | 4,335,481,960.16 | 135,743,275.44 | 0.00 | 5,561,519.55 | 61,308,713.84 | 41,830,709,704.39 |
| 12812 | Supervisión de Construcciones y Mejoras de Bienes de Dominio Privado | 161,877,634.56 | 0.00 | 0.00 | 0.00 | 0.00 | 0.00 | 161,877,634.56 |
| Totales | | 37,848,595,848.52 | 4,335,481,960.16 | 135,743,275.44 | 0.00 | 5,561,519.55 | 61,308,713.84 | 41,992,587,338.95 |

Las variaciones se deben a:

Inversión en Activos Nuevos:

- La Secretaría de Educación, registró proyecto de reparaciones varias y mejoras al Instituto Central Vicente Caceres, Depto. de Francisco Morazán, reparaciones varias al Centro de Educación Básica 1 de mayo, Básica Ceb German Levi Morales, ubicados en el municipio de Juticalpa, depto. de Olancho, obras de infraestructura escolar en los departamentos de Gracias a Dios y Yoro.
- La Dirección Nacional de Bienes del Estado registró remodelación de sala de capacitación, muro perimetral, bodega interna, caseta de seguridad e instalaciones hidrosanitarias, en el MDC, Francisco Morazán. Ampliación del sistema de abastecimientos de agua potable en Gracias, Lempira.
- La Dirección de Gestión por Resultados, registró proyecto de construcción Infraestructura ejecutados por el servicio de conectividad de banda ancha para sitios públicos.
- El Fondo Hondureño de Inversión Social registró proyecto de construcción de albergue en el Hospital Básico Gabriela Alvarado, construcción de techado de cancha multiusos en el Jardín de Niños Doctor Armando Euceda.
- La Comisión Nacional de Deportes, Educación Física y Recreación, registró proyecto de mejoras en la clínica médica ubicada en sus instalaciones, remodelación y reparación de espacios físicos en el Complejo Deportivo José Simón Azcona del Hoyo y en el Estadio Nacional José de la Paz Herrera.
- El Programa Nacional de Desarrollo Rural y Urbano Sostenible, registró proyecto de construcción de galpones para el fortalecimiento de la producción avícola en el



departamento de Lempira, construcción de granjas avícolas en los departamentos de Colon, Comayagua, El paraíso, Valle, Construcción de casas mallas y macro túneles en los departamentos de Santa Barbara, Olancho, Lempira, Valle, Copan, Comayagua, La Paz, Ocotepeque, Intibucá.

- El Instituto Nacional de Migración, registró supervisión de la construcción de la aduana y delegación marítima y control interior de Trujillo y construcción de la aduana y delegación terrestre de Mapulaca, Lempira y Interior de Trojes, el paraíso.
- La Secretaría de Defensa Nacional, registró proyecto de construcción del edificio de postgrado de la Universidad de Defensa de Honduras y construcción del Centro de Monitoreo y Gestión Ambiental de las Fuerzas Armadas y rehabilitación de la pista aérea de Puerto Lempira, departamento de Gracias a Dios.
- El Programa de la Red Solidaria, registró proyecto sala de unidad de cuidados intensivos neonatales del Hospital Santa Teresa, proyecto de casas malla y sistema de riego en los departamentos de Francisco Morazán, proyecto construcción de comedor infantil integral en la comunidad de el Robledal, municipio de San Marcos, departamento de Santa Barbara, construcción en CEB Genero Muñoz, CEB Lempira y CEB José Trinidad Reyes.
- La Secretaría de Agricultura y Ganadería registró el proyecto de adquisición e instalación de Kits para sistema de riego por goteo y reservorios de agua en zonas agrícolas de Honduras.
- La Secretaría de Infraestructura y Transporte registró la construcción de Techos para el Hospital de Emergencia y Atención Continua de Roatán, supervisión para la construcción y puesta en marcha de los Hospitales Básicos de Ocotepeque y Salamá de Santa Bárbara, construcción de techos para el hospital de emergencia y atención continua de Roatán, y Laboratorio Nacional de Moléculas Biológicas, Genitiva y Prototipos de Salud, en el Municipio de Quimistán, Departamento de Santa Bárbara.
- La Secretaría de Seguridad, registró la construcción de la Unidad Departamental de Policía del municipio de Intibucá, departamento de Intibucá.
- La Secretaría de Salud, registró la construcción y equipamiento del Hospital de Roatán.
- La Dirección General de la Marina Mercante, registró la construcción de comedor para la Escuela Marítima Centroamericana, ubicada en el municipio de Omoa, departamento de Cortés.
- La Comisión Nacional de Telecomunicaciones, registró la construcción del proyecto del cuarto y quinto piso de CONATEL.
- La Secretaría de Desarrollo Comunitario, Agua y Saneamiento, reparación de techo de 3 aulas módulo 1 de la Escuela José Cecilio de Valle, construcción del Gimnasio Instituto Técnico departamental del Oriente.
- Secretaría de las Culturas, las Artes y los Patrimonios de los Pueblos de Honduras, restauración del Teatro Nacional Manuel Bonilla; y restauración del Teatro Nicolas Avellaneda de Comayagüela,



- La Empresa Nacional de Artes Gráficas, ampliación de edificio administrativo y área de producción de la ENAG.

Capitalización de Activos:

- El Servicio de Administración de Rentas registró la capitalización de obra complementaria del Edificio Regional Tributario del SAR, en San Pedro Sula, Omoa Cortes, Tegucigalpa, Edificio Gabriel A. Mejía.
- La Dirección General de la Marina Mercante, registró la capitalización de muro perimetral en la Escuela Marítima Centroamericana en Omoa Cortés, reparaciones varias en la Escuela de Marineros ubicada en la Ceiba Atlántida y obra en la Capitanía del Puerto de Guapinol, ubicada en el municipio de Marcovia, departamento de Choluteca.
- La Procuraduría General de la República registró la capitalización del proyecto del edificio sede principal de la PGR.
- El Programa Nacional de Desarrollo Rural y Urbano Sostenible registró la capitalización de proyecto de Caminos de Zonas Productivas que conducen a las aldeas de San Francisco, San Rafael, y San Agustín en el Municipio de Namasigue, departamento de Choluteca.
- La Secretaría de Defensa Nacional registró la capitalización de obras de construcción Módulo de Emergencia, Diagnóstico, Quirófano y UCI del Hospital Militar, ubicado en el Ocotal, Francisco Morazán, capitalización de proyecto de construcción de la barraca para la Compañía de Seguridad Interna y dormitorio de oficiales, clínica de la Industria Militar, taller de mantenimiento industrial y nave de producción misceláneos de la Industria Militar de las Fuerzas Armadas, en la aldea las Tapias, Francisco Morazán.
- La Comisión Nacional de Deportes, Educación Física y Recreación registró la capitalización de obras de remodelación de oficinas y bodega del Estadio Héctor Chochi Sosa.
- La Dirección de Gestión por Resultados registró la capitalización de oficinas para la Agencia Hondureña de República Digital.

Reclasificaciones:

Se registraron reclasificaciones por afectaciones erróneas en las cuentas contables a nivel de auxiliares de las siguientes instituciones:

- Secretaría de Defensa.
- Dirección de Gestión por Resultados.
- Cuerpo de Bomberos de Honduras.
- Inversión Estratégica de Honduras.
- Instituto Hondureño de Geología y Minas.
- Programa Nacional de Desarrollo Rural y Urbano Sostenible.
- Programa de la Red Solidaria.
- Servicio de Administración de Rentas.



NOTA 44

1282 Construcciones de Bienes de Dominio Público

El saldo refleja el valor de las Construcciones de Bienes de Dominio Público como ser: Construcción y mejoras de carreteras, túneles y sus obras anexas; pavimentación de carreteras, mejoramiento de curvas, cambios de ruta y pendientes mal localizadas, ventilación y alumbrado de túneles, construcción y reconstrucción de puentes, y construcción de caminos vecinales incluye el cercado de las vías de comunicación.

| Código | Descripción | Activos al 30/11/2024 | Inversión en Activos Nuevos | Capitalización de Activos | Donaciones de Activos Recibidas | Reclasificaciones | | Activos al 30/11/2025 |
|----------------|--|--------------------------|--------------------------------|------------------------------|---------------------------------------|----------------------|-----------------------|---------------------------|
| | | | | | | Debe | Haber | |
| 12821 | Construcciones de Bienes de Dominio Publico | 89,867,236,181.93 | 26,822,798,326.83 | 14,355,189,148.89 | 0.00 | 7,290,727.46 | 174,617,908.40 | 102,167,518,178.93 |
| 12822 | Supervisión de Construcciones y Mejoras de Bienes de Dominio Publico | 3,253,683,353.33 | 0.00 | 0.00 | 0.00 | 33,021,195.04 | 33,178,195.04 | 3,253,526,353.33 |
| Totales | | 93,120,919,535.26 | 26,822,798,326.83 | 14,355,189,148.89 | 0.00 | 40,311,922.50 | 207,796,103.44 | 105,421,044,532.26 |

Las variaciones se deben a:

Inversión en Activos Nuevos:

- La Comisión Nacional de Deportes, Educación Física y Recreación registró proyecto de construcción de obras, adquisición de grama híbrida y su instalación en el Estadio General Francisco Morazán, proyecto de construcción de canchas multiusos en el municipio de Talanga, canchas de fútbol en los Municipios de Orica y Guaimaca en el departamento de Francisco Morazán, construcción y reparación de canchas deportivas multiusos en los municipios de Olanchito, departamento de Yoro y Tocoa, departamento de Colón, Mejoramiento e Instalación de Sistema de Grama Híbrida y Sistema de Riego del Estadio Juan Ramón Brevé Vargas, en el Municipio de Juticalpa, Depto. de Olancho, construcción de cancha tipo Fútbol 11, ubicada en el Municipio de Lamaní y construcción de cancha multiusos en el municipio de Comayagua y Construcción de Canchas Tipo Futbol 11 con Grama Sintética en Colonia la Vega, Tegucigalpa en el Depto. de Francisco Morazán.
- La Dirección Nacional de Parques y Recreación registró proyecto de construcción de un parque infantil ubicado en la aldea Dulce Nombre, Municipio de Las Lajas, departamento de Comayagua, juegos en parque infantil en el casco urbano de los municipios de Maraita, y la Villa de San Francisco, departamento de Francisco Morazán.
- La Comisión Administradora Zona Libre Turística Islas de la Bahía registró proyecto de reconstrucción de edificio del centro de salud de la comunidad de French Harbour, pavimentación de calles en las comunidades de Mann Trap y Fracourt Flat,



mejoramiento al funcionamiento planta de tratamiento de aguas residuales, remodelación del Centro de Educación Básica Arobia Alexander Welcome, pavimentación con concreto hidráulico, todas en el departamento de Islas de la Bahía y construcción de alcantarillado Sanitario de las Comunidades de Loma Linda y Spanish Town Etapa 1, en el Municipio de Roatán Islas de la Bahía.

- La Secretaría de Infraestructura y Transporte registró la construcción de proyecto, carretera asfáltica existente del Tramo Carretero: Jesús de Otoro -La Esperanza, en el departamento de Intibucá, Proyecto Cimentación y Estructura del Edificio Principal del Hospital Básico de Salamá - Municipio de Salamá Departamento de Olancho y construcción de la Carretera las Lomas - Terrero Blanco, Tramo A: las Lomas - El Jicarito, departamento de Olancho, construcción de Puente para acceso al Hospital general de Santa Bárbara, construcción con concreto hidráulico de la Carretera Tramo San Juan de Flores - Talanga Departamento de Francisco Morazán, y Proyecto Obras de construcción y Pavimentación del Tramo Carretero el Bijagual - San Francisco de Becerra departamento de Olancho, construcción de 4 Carriles del Bulevar de Comayagua, Etapa III, hacia Desvío de Ajuterique, construcción para el mejoramiento del acceso y obras complementarias al municipio de La Ceiba departamento de Atlántida, mantenimiento Tramo 1 Marcala-La Esperanza Tramo 2 la Esperanza -San Juan , en los departamentos de la Paz e Intibucá, Rehabilitación con Concreto Hidráulico de la Carretera Ca-4, Tramo: Beneficio San Marcos Desvió Sensenti - Cucuyagua, con una Longitud ubicado en el departamento de Ocotepeque y Copan y Concreto Hidráulico de la Carretera Ca-4, Tramo Ocotepeque-Aduana El Poy, ubicado en el departamento de Ocotepeque.
- La Secretaría de Agricultura y Ganadería registró el proyecto de Construcción y Rehabilitación del Sistema de Riego de San Sebastián, departamento de Comayagua, construcción y pavimentación del tramo carretero: San Pedro Catcamas departamento de Olancho, concreto hidráulico de la carretera CA-6 etapa dos tramos: las mesas desvío al batallón Ojo de Agua, desvió a Villa de San Francisco, Depto. de Francisco Morazán.
- El Fondo Hondureño de Inversión Social registró proyecto reparación de la Escuela Gladys Emérita Muñoz, reparación Instituto departamental La Fraternidad ubicado en Santa María del Real en el Depto. de Olancho, Escuela Rural Mixta Carlos Rivera ubicado en Quimistan, Santa Bárbara, Reparación Instituto DR. Marco Aurelio Soto en Municipio de Goascorán Departamento de Valle, reposición Escuela Luis Alonzo Suazo de San Luis Comayagua, reposición Sistema Agua Potable en Pacura y Toro Muerto, Gualaco, Olancho y Reposición Instituto en Francisco Morazán y de CEB Augusto C. Coello y obras varias ubicado en Colonia Gracias a Dios, Municipio de Villa Nueva, Departamento de Cortes, Reparación CEBG y Cámara Junior Colonia San Luis, D.C., Francisco Morazán, Reposición Escuela Padre Reyes y CCEPREB Nilsa Anastacia Solano, La Planada, Santa Rosa de Aguan, Colón, reparación de Bordos en Sector Cuyamelito Cortes, reparación CEB José Trinidad Reyes ubicado en el Municipio de San Manuel en el departamento de



Cortes y reparación Escuela Agrícola John F. Kennedy Municipio de San Francisco, Departamento de Atlántida, Escuela Rural Mixta Perfecto H. Bobadilla, José Trinidad Reyes, en el Municipio de San Manuel en el Departamento de Cortes.

- La Secretaría de Desarrollo Comunitario, Agua y Saneamiento, registró proyecto construcción pavimento de concreto hidráulico y sistema de alcantarillado sanitario en las casitas en el departamento de Francisco Morazán.

Capitalización de Activos:

- La Comisión Administradora Zona Libre Turística Islas de la Bahía registró la capitalización del Proyecto de Restauración de la primera y segunda etapa del adoquinado de Calle Rocky Hill; construcción de aula verde y drenaje en la Escuela Modelo en la comunidad de Sandy Bay en el municipio de Roatán, concreto hidráulico en la comunidad de Cola de Mico en el municipio de Útila, construcción de tanque para el almacenamiento de agua potable en la comunidad de vista hermosa en el Municipio de Guanaja Islas de la Bahía.
- La Comisión Nacional de Deportes, Educación Física y Recreación registró la capitalización del proyecto de reparación de canchas multiusos en el Distrito Central Depto. de Francisco Morazán que comprende: en el Obelisco, Colonia Loarque, Colonia Villa Olímpica y Colonia Universitaria; Capitalización del Proyecto de Construcción y reparación de cancha multiusos ubicadas en los municipios de Catacamas, Juticalpa, el Paraíso y Trojes; capitalización del proyecto de construcción de Obras, Grama Híbrida y su instalación en el Estadio Nacional José de la Paz Herrera “Chelato Ucles”; capitalización del proyecto de construcción y reparación de cancha deportivas de fútbol, cancha multiusos en el municipio de Olanchito en el Depto. de Yoro, cancha de fútbol en Tocoa y Trujillo en el Depto. Colón.
- El Programa Nacional de Desarrollo Rural y Urbano Sostenible registró la capitalización de obras de caja puente en el Municipio de San Pedro Sula Depto. de Cortes, en el Municipio de Nacaome, Goascorán Depto. de Valle, en la comunidad del Tigre, Talgua, en los Municipios de Juticalpa y Salamá Depto. de Olancho; y registró la capitalización del proyecto de restauración de caminos en zonas productivas del Depto. de Lempira, aldea Montecristo Municipio San Francisco del Coray, departamento de Valle.
- La Dirección Nacional de Parques y Recreación Capitalización de la construcción del parque infantil municipio de Lejamani y cancha multiusos en el municipio de Ajuterique, parque infantil en el casco urbano del municipio de Guarizama departamento de Olancho, San Sebastián departamento de Comayagua, municipio de Azacualpa departamento de Santa Barbara, municipio de San Marcos de La Sierra Intibucá, Municipio de Santos Guardiola, municipio de Útila, Construcción de Parque Infantil en Aldea Loreday Municipio de Sonaguera Departamento de Colon y Parque Infantil en Casco Urbano Municipio de Orica Departamento de Francisco Morazán.



Reclasificación:

Se registraron reclasificaciones por afectaciones erróneas en las cuentas contables a nivel de auxiliares de las siguientes instituciones:

- Administración Aduanera de Honduras
- Programa Nacional de Desarrollo Rural y Urbano Sostenible
- Deuda Pública
- Inversión Estratégica de Honduras
- Secretaría de Infraestructura y Transporte
- Secretaría de Infraestructura y Servicios Públicos

NOTA 45

1291 Activos Intangibles

El saldo refleja el monto total de la adquisición de derechos por el uso de activos de la propiedad industrial, comercial, intelectual, el conocimiento científico y tecnológico, diseños, licencias, concesiones y otros.

| Código | Descripción | Activos al 30/11/2024 | Inversión en Activos nuevos | Baja o venta de Activos | Donaciones de Activos recibidos | Reclasificaciones | | Activos al 30/11/2025 |
|---------|---------------------|--------------------------|--------------------------------|----------------------------|---------------------------------------|-------------------|---------------|--------------------------|
| | | | | | | Debe | Haber | |
| 12911 | Activos Intangibles | 4,740,448,250.22 | 633,757,880.46 | 2,156,667.74 | 0.00 | 4,973,224.37 | 69,666,560.90 | 5,307,356,126.43 |
| Totales | | 4,740,448,250.22 | 633,757,880.48 | 2,156,667.74 | 0.00 | 4,973,224.37 | 69,666,560.90 | 5,307,356,126.43 |

Las variaciones se deben a:

Inversión en Activos Nuevos:

- Registro Nacional de las Personas, servicio de ORACLE, instalación, del sistema operativo, licencias y Renovación del dominio web RNP.HN.
- Servicio de Administración de Rentas, renovación de licenciamientos informáticos y migración de bases de datos.
- Dirección General de la Marina Mercante, adquisición de licencias informáticas de Microsoft para distribuirse en las regionales.
- Secretaría de Agricultura y Ganadería, adquisición por licencia de diseño asistido.
- Comisión Reguladora de Energía Eléctrica, adquisición de licencias informáticas y renovación licencias software Adobe Acrobat, renovación de Microsoft visual.
- Dirección de Niñez, Adolescencia y Familia, servicio de renovación de dominios y certificado de seguridad y licencias Sophos.
- Instituto de Acceso a la Información Pública, pago de licencia IFX Cloud Server y renovación de licencias APPLE developer program, IFX Cloud Server.



- Servicio Nacional de Emprendimiento y de Pequeños Negocios, adquisición de renovación licencias ESET PROTECT ADVANCED y Licencias Zoom.
- Dirección General de Cinematografía, renovación de dominios, adquisición de licencias informáticas y Antivirus.
- Secretaría para el Desarrollo, adquisición de licencias office 365 y Visio Plan 1.
- Comisión Nacional de Telecomunicaciones, contratación de servicio de soporte técnico, servicio de diseño y digitalización del proyecto Laboratorio Virtual de Mujeres.
- Instituto de la Propiedad, renovación de adquisición de renovación de licencias de Microsoft, Visio, Power BI y Project.
- Secretaría de la Presidencia, adquisición de licencias de Microsoft Bussinnes Estándar.
- Dirección de Gestión por Resultados, renovación de dominios y adquisición de licencias de Office.
- Secretaría de Salud, adquisición por renovación de dominio, implementación de la Tecnología de STP para apoyar en la captura de información relacionada con el Covid.
- Agencia Hondureña de Aeronáutica Civil, adquisición de licencias de Office.
- Fondo Hondureño de Inversión Social, adquisición de Suministros de 4 Unidades de licencia CYPECAD, y 4 unidades de CYPE CONNET en el Marco de Proyecto CONVIVIR FASE II.
- Programa de la Red Solidaria, adquisición de licencias de la plataforma de Formación y Certificación Docente, adquisición de servidores de almacenamiento.
- Secretaría de Transparencia y Lucha contra la Corrupción, adquisición de Licencias Visio y Licencias Project Plan3.
- Registro Nacional de las Personas, adquisición de Licencia Oracle Cloud
- Consejo Nacional Electoral, adquisición de aplicaciones informáticas para el periodo 2024-2025.
- Instituto de Migración, Suministro de Hardware y Software, e insumo para la implementación del Sistema de Control Migratorio con biométrica de reconocimiento facial y dactilar.
- Pago por adquisición de sistema de geolocalización y triangulación de las llamadas para el Sistema Nacional de Emergencia Nueve Uno Uno.
- Comisión Nacional de telecomunicaciones, Pago por compra de (49 licencias de Software HTZ Comunicaciones) para ser utilizadas por la Dirección de DIGER.
- Consejo Nacional Electoral, pago de bienes de uso, correspondiente a las Elecciones Generales 2025, Decreto 42-2025.

Baja o Venta de Activos:

- Secretaría de desarrollo Económico, Descargo de la cuenta contable 12911, por Licencias y Suscripciones vencidas del office Software de gestión de licencias Adobe Creative Cloud.
- Secretaría de desarrollo Económico, Descargo de la cuenta contable 12911, por Licencias y Suscripciones vencidas de protección antivirus Endpoint Security.



Reclasificaciones:

Se registro reclasificación por afectación errónea en las cuentas contables a nivel de auxiliares de las siguientes Instituciones:

- Comisión Administradora Zona Libre Turística Islas de la Bahía
- Dirección de Gestión por Resultados
- Administración Aduanera de Honduras

NOTA 46

1311 Tierras y Terrenos en Concesión

El saldo refleja el valor de 12 manzanas de terrenos que el Gobierno ha otorgado en concesión ubicado en el departamento de Comayagua para la construcción del Aeropuerto Internacional de Palmerola, según Decreto Ejecutivo 016-2016 y Legislativo No. 71-2016.

| Código | Descripción | Activos al 30/11/2024 | Inversión en Activos nuevos | Baja o venta de Activos | Donaciones de Activos recibidos | Reclasificaciones | | Activos al 30/11/2025 |
|----------------|---------------------------------------|--------------------------|-----------------------------------|-------------------------------|---------------------------------------|-------------------|-------------|--------------------------|
| | | | | | | Debe | Haber | |
| 13111 | Tierras y Terrenos en concesión | 12,000.00 | 0.00 | 0.00 | 0.00 | 0.00 | 0.00 | 12,000.00 |
| Totales | | 12,000.00 | 0.00 | 0.00 | 0.00 | 0.00 | 0.00 | 12,000.00 |

NOTA 47

1351 Aeropuertos en Concesión

El saldo refleja el valor de los aeropuertos que el Gobierno ha otorgado en concesión.

| Código | Descripción | Activos al 30/11/2024 | Inversión en Activos nuevos | Baja o venta de Activos | Donaciones de Activos recibidos | Reclasificaciones | | Activos al 30/11/2025 |
|----------------|--------------------------------|--------------------------|--------------------------------------|-------------------------------|---------------------------------------|-------------------|-------------|--------------------------|
| | | | | | | Debe | Haber | |
| 13511 | Aeropuertos en Concesión | 1,512,999,743.61 | 0.00 | 0.00 | 0.00 | 0.00 | 0.00 | 1,512,999,743.61 |
| Totales | | 1,512,999,743.61 | 0.00 | 0.00 | 0.00 | 0.00 | 0.00 | 1,512,999,743.61 |

NOTA 48

1354 Carreteras, Calles y Puentes en Concesión

El saldo refleja el valor de las Carreteras, Calles y Puentes que el Gobierno ha otorgado en concesión.



| Código | Descripción | Activos al 30/11/2024 | Inversión en Activos Nuevos | Capitalización de Activos | Donaciones de Activos Recibidas | Reclasificaciones | | Activos al 30/11/2025 |
|----------------|--|--------------------------|-----------------------------------|------------------------------|---------------------------------------|-------------------|-------------|--------------------------|
| | | | | | | Debe | Haber | |
| 13541 | Carreteras, Calles y Puentes en Concesión | 5,345,484,062.10 | 14,742,373.32 | 0.00 | 0.00 | 0.00 | 0.00 | 5,360,226,435.42 |
| Totales | | 5,345,484,062.10 | 14,742,373.32 | 0.00 | 0.00 | 0.00 | 0.00 | 5,360,226,435.42 |

| Descripción del Activo en Concesión | Nombre del Proyecto | 30/11/2025 | 30/11/2024 | Variación |
|--|---------------------|-------------------------|-------------------------|----------------------|
| Carretera Goascorán- Villa de San Antonio y Tegucigalpa-San Pedro Sula- Cortes | Corredor Logístico | 3,251,553,044.89 | 3,236,810,671.57 | 14,742,373.32 |
| Carretera El Progreso-Tela, San Pedro Sula -El Progreso y La Barca-El Progreso | Corredor Turístico | 1,042,384,057.18 | 1,042,384,057.18 | 0.00 |
| Red Vial de San Pedro Sula | Siglo XXI | 1,066,289,333.35 | 1,066,289,333.35 | 0.00 |
| Totales | | 5,360,226,435.42 | 5,345,484,062.10 | 14,742,373.32 |

La variación en la cuenta 1354 Carreteras, Calles y Puentes en Concesión se debe a las inversiones ejecutadas por los concesionarios al 30 de noviembre de 2025, por L14,742,373.32 con base a la información remitida por la Superintendencia de Alianza Público Privada.

Carreteras Calles y Puentes Concesionadas

- Proyecto Corredor Logístico. - Carretera Goascorán - Villa de San Antonio y Tegucigalpa-San Pedro Sula- Cortes; mediante Decreto Legislativo No. 204-2012 adjudicado a Concesionaria Vial de Honduras S. A de C. V, con una Inversión ejecutada al 30 de noviembre de 2025 de L3,251,553,044.89
- Proyecto Corredor Turístico carretera El Progreso -Tela, San Pedro Sula - El Progreso y La Barca-El Progreso; mediante Decreto Legislativo No. 204-2012; adjudicado al concesionario Autopistas del Atlántico, S. A. de C.V. con una inversión ejecutada al 30 de junio de 2018 de L1,042,384,057.18; el Congreso Nacional aprobó “Acuerdo de Terminación Anticipada de Contrato” mediante Decreto Legislativo No. 186-2018, publicado en el diario oficial La Gaceta.
- Red Vial de San Pedro Sula mediante Decreto Legislativo No. 369-2013; adjudicado al concesionario Consorcio SPS Siglo XXI, con una inversión ejecutada al 30 de noviembre de 2025 de L1,066,289,333.35.



NOTA 49

1371 Construcciones en Concesión

El saldo refleja el valor de las construcciones que el Gobierno ha concesionado y está integrado por las subcuentas:

| Descripción | Activos al 30/11/2024 | Inversión en Activos Nuevos | Capitalización de Activos | Donaciones de Activos Recibidas | Reclasificaciones | | Activos al 30/11/2025 |
|--|--------------------------|--------------------------------|------------------------------|---------------------------------------|-------------------|-------------|--------------------------|
| | | | | | Debe | Haber | |
| Construcción de Edificios en Concesión | 6,340,281,307.32 | 383,638,646.17 | 0.00 | 0.00 | 0.00 | 0.00 | 6,723,919,953.49 |
| Construcción de Aeropuertos en Concesión | 2,762,244,166.00 | 0.00 | 0.00 | 0.00 | 0.00 | 0.00 | 2,762,244,166.00 |
| Totales | 9,102,525,473.32 | 383,638,646.17 | 0.00 | 0.00 | 0.00 | 0.00 | 9,486,164,119.49 |

| Descripción de la Construcción en Concesión | Nombre del Proyecto | 30/11/2025 | 30/11/2024 | Variación |
|---|--|-------------------------|-------------------------|-----------------------|
| Edificio que alberga las Instituciones del Estado | Centro Cívico Gubernamental José Cecilio del Valle | 6,723,919,953.49 | 6,340,281,307.32 | 383,638,646.17 |
| Aeropuerto Internacional de Palmerola | Diseño Construcción, Financiamiento, Operación y Mantenimiento del Aeropuerto Internacional de Palmerola | 2,762,244,166.00 | 2,762,244,166.00 | 0.00 |
| Totales | | 9,486,164,119.49 | 9,102,525,473.32 | 383,638,646.17 |

La variación en la cuenta 13711 Construcción de Edificios en Concesión por las inversiones ejecutadas por la concesionaria Desarrolladora y Operadora de Infraestructura de Honduras S. A. de C. V. al 30 de noviembre de 2025 del proyecto Centro Cívico Gubernamental L383,638,646.17

NOTA 50

2111 Cuentas por Pagar

El saldo refleja el monto por deudas con proveedores, generadas por operaciones habituales de la Institución, con contratistas de obras proyectadas en las Secretarías de Estado; así como los gastos de la Presidencia, Congreso Nacional, la Corte Suprema de Justicia y el Ministerio Público, con vencimiento dentro de los doce meses de su constitución. La cuenta está Integrada por las siguientes subcuentas:



| Código | Descripción | 30/11/2025 | 30/11/2024 | Variación |
|----------------|---|-------------------------|-------------------------|-----------------------|
| 21111 | Cuentas por Pagar Comerciales | 2,647,486,348.79 | 2,412,047,986.75 | 235,438,362.04 |
| 21112 | Cuentas por Pagar Contratistas | 394,853,024.75 | 383,868,037.72 | 10,984,987.03 |
| 21113 | Cuentas por Pagar de Otras Instituciones del Gobierno Central | 2,207,833,695.35 | 1,695,992,142.01 | 511,841,553.34 |
| Totales | | 5,250,173,068.89 | 4,491,908,166.48 | 758,264,902.41 |

Los aumentos en la cuenta se deben a:

- En la subcuenta 21111 por obligaciones registradas por las instituciones de la Administración Central, con mayor impacto en la Secretaría de Salud, Secretaría de Seguridad y la Secretaría de Defensa Nacional; que quedaron pendientes de pago al cierre de noviembre de 2025.
- En la subcuenta 21112 por el registro de estimaciones de contratos de construcción en diferentes Municipios del país, registrados por las instituciones de la Administración Central.
- En la subcuenta 21113, el Poder Judicial registró obligaciones para el pago de sueldos y salarios, aguinaldo, gastos fijos y adquisiciones de bienes y servicios, que quedaron pendientes de pago al cierre de noviembre de 2025.

21111 Cuentas por Pagar Comerciales

El saldo refleja el monto de las obligaciones de servicios públicos, contratos de arrendamiento, viáticos, servicios de alimentación en capacitaciones, pasajes, entre otros gastos.

Análisis de Antigüedad de Saldos

| Institución | 0 a 30 días | 31 a 60 días | 61 a 90 días | 91 a 180 días | Más de 180 días | Saldo al 30/11/2025 |
|--|---------------|--------------|--------------|----------------|-----------------|---------------------|
| Comisionado Nacional de Derechos Humanos | 728,808.46 | 20,050.00 | 0.00 | 0.00 | 0.00 | 748,858.46 |
| Consejo Nacional Electoral | 336,375.00 | 0.00 | 0.00 | 310,251,180.05 | 0.00 | 310,587,555.05 |
| Poder Judicial | 3,258,244.96 | 0.00 | 0.00 | 0.00 | 0.00 | 3,258,244.96 |
| Fondo Hondureño de Inversión Social | 11,977,428.74 | 0.00 | 0.00 | 0.00 | 0.00 | 11,977,428.74 |
| Instituto de la Propiedad | 88,757,636.65 | 0.00 | 0.00 | 8,489.00 | 0.00 | 88,766,125.65 |
| Instituto Nacional de la Juventud | 8,850.04 | 0.00 | 0.00 | 575.00 | 0.00 | 9,425.04 |



| Institución | 0 a 30 días | 31 a 60 días | 61 a 90 días | 91 a 180 días | Más de 180 días | Saldo al 30/11/2025 |
|--|----------------|----------------|---------------|---------------|-----------------|---------------------|
| Instituto Nacional de Conservación y Desarrollo Forestal | 1,202,135.90 | 0.00 | 0.00 | 0.00 | 0.00 | 1,202,135.90 |
| Secretaría de la Presidencia | 8,018,705.23 | 0.00 | 0.00 | 2,187.50 | 0.00 | 8,020,892.73 |
| Instituto de Acceso a la Información Pública | 400,915.20 | 0.00 | 0.00 | 0.00 | 0.00 | 400,915.20 |
| Comisión Nacional de Vivienda y Asentamientos Humanos | 533,036.46 | 0.00 | 95,000.00 | 0.00 | 0.00 | 628,036.46 |
| Instituto Hondureño de Geología y Minas | 120,685.24 | 0.00 | 0.00 | 0.00 | 0.00 | 120,685.24 |
| Servicio de Administración de Rentas | 25,968,258.83 | 0.00 | 0.00 | 0.00 | 0.00 | 25,968,258.83 |
| Servicio Nacional de Emprendimiento y de Pequeños Negocios | 2,564,076.69 | 0.00 | 0.00 | 10,609.37 | 0.00 | 2,574,686.06 |
| Secretaría de Gobernación, Justicia y Descentralización | 3,371,579.16 | 0.00 | 0.00 | 200.00 | 0.00 | 3,371,779.16 |
| Comisión Permanente de Contingencias | 0.00 | 0.00 | 0.00 | 11,432.00 | 0.00 | 11,432.00 |
| Cuerpo de Bomberos de Honduras | 58,659.10 | 0.00 | 0.00 | 0.00 | 0.00 | 58,659.10 |
| Empresa Nacional de Artes Gráficas | 880,173.37 | 2,000,000.00 | 67,300.00 | 73,250.00 | 0.00 | 3,020,723.37 |
| Instituto Nacional Penitenciario | 132,806,559.37 | 0.00 | 0.00 | 0.00 | 0.00 | 132,806,559.37 |
| Instituto Nacional de Migración | 13,252,979.05 | 0.00 | 1,786.40 | 359.38 | 21,850.00 | 13,276,974.83 |
| Instituto Nacional para la Atención a Menores Infractores | 843,275.78 | 0.00 | 0.00 | 0.00 | 0.00 | 843,275.78 |
| Secretaría de Educación | 17,592,734.21 | 117,356.88 | 1,461,394.75 | 6,129.30 | 0.00 | 19,177,615.14 |
| Centro Nacional de Educación para el Trabajo | 45,759.65 | 0.00 | 0.00 | 0.00 | 0.00 | 45,759.65 |
| Secretaría de Salud | 491,940,004.93 | 103,568,379.26 | 97,743,104.53 | 80,672,857.51 | 41,673,509.95 | 815,597,856.18 |
| Ente Regulador de Servicios de Agua Potable y Saneamiento | 176,985.07 | 0.00 | 0.00 | 0.00 | 0.00 | 176,985.07 |



| Institución | 0 a 30 días | 31 a 60 días | 61 a 90 días | 91 a 180 días | Más de 180 días | Saldo al 30/11/2025 |
|---|----------------|---------------|---------------|---------------|-----------------|---------------------|
| Agencia de Regulación Sanitaria | 904,022.42 | 0.00 | 0.00 | 0.00 | 0.00 | 904,022.42 |
| Secretaría de Seguridad | 393,604,328.56 | 0.00 | 0.00 | 0.00 | 0.00 | 393,604,328.56 |
| Dirección de Asuntos Disciplinarios Policiales | 189,252.71 | 0.00 | 0.00 | 0.00 | 0.00 | 189,252.71 |
| Secretaría de Relaciones Exteriores y Cooperación Internacional | 4,127,808.88 | 0.00 | 0.00 | 2,300.00 | 17,314.40 | 4,147,423.28 |
| Secretaría de Defensa | 258,250,955.84 | 91,007,276.66 | 13,484,827.86 | 20,525,918.89 | 475.90 | 383,269,455.15 |
| Agencia Hondureña de Aeronáutica Civil | 1,834,851.19 | 0.00 | 0.00 | 0.00 | 0.00 | 1,834,851.19 |
| Secretaría de Finanzas | 625,453.26 | 62,100.00 | 0.00 | 0.00 | 0.00 | 687,553.26 |
| Comisión Nacional de Telecomunicaciones | 395,222.72 | 0.00 | 0.00 | 0.00 | 0.00 | 395,222.72 |
| Comisión Administradora Zona Libre Turística Islas de la Bahía | 6,569,078.83 | 57,494.25 | 0.00 | 0.00 | 0.00 | 6,626,573.08 |
| Dirección Nacional de Bienes del Estado | 284,604.15 | 0.00 | 0.00 | 0.00 | 0.00 | 284,604.15 |
| Hondureño de Transporte Terrestre | 18,887.89 | 0.00 | 0.00 | 0.00 | 0.00 | 18,887.89 |
| Secretaría de Trabajo y Seguridad Social | 6,881,425.19 | 124,702.17 | 4,453,734.50 | 12,672.49 | 0.00 | 11,472,534.35 |
| Secretaría de Agricultura y Ganadería | 3,777,544.51 | 0.00 | 0.00 | 0.00 | 0.00 | 3,777,544.51 |
| Dirección de Ciencia y Tecnología Agropecuaria | 1,787.50 | 0.00 | 0.00 | 0.00 | 0.00 | 1,787.50 |
| Programa Nacional de Desarrollo Rural y Urbano Sostenible | 344,786.30 | 0.00 | 0.00 | 0.00 | 0.00 | 344,786.30 |
| Servicio Nacional de Sanidad e Inocuidad Agroalimentaria | 102,385.61 | 0.00 | 0.00 | 8,366.38 | 7,437.50 | 118,189.49 |
| Secretaría de Recursos Naturales y Ambiente (MI AMBIENTE+) | 2,067,898.14 | 1,796.88 | 0.00 | 12,036.75 | 0.00 | 2,081,731.77 |



| Institución | 0 a 30 días | 31 a 60 días | 61 a 90 días | 91 a 180 días | Más de 180 días | Saldo al 30/11/2025 |
|--|---------------|--------------|--------------|---------------|-----------------|---------------------|
| Comisión Reguladora de Energía Eléctrica | 12,969.50 | 0.00 | 0.00 | 0.00 | 0.00 | 12,969.50 |
| Centro de la Cultura Garinagu de Honduras | 30,383.11 | 10,925.00 | 0.00 | 0.00 | 0.00 | 41,308.11 |
| Secretaría de Turismo | 154,955.45 | 0.00 | 0.00 | 0.00 | 0.00 | 154,955.45 |
| Registro Nacional de las Personas | 3,778,927.28 | 2,000.00 | 3,945.37 | 2,000.00 | 0.00 | 3,786,872.65 |
| Dirección Nacional de Parques y Recreación D | 185,872.64 | 5,453.70 | 0.00 | 0.00 | 0.00 | 191,326.34 |
| Dirección Nacional del Programa Ciudad Mujer | 635,149.45 | 105,568.85 | 0.00 | 0.00 | 32,487.74 | 773,206.04 |
| Secretaría de Desarrollo Económico | 312,473.25 | 10,350.00 | 0.00 | 0.00 | 0.00 | 322,823.25 |
| Secretaría de Derechos Humanos | 1,597,744.33 | 0.00 | 0.00 | 0.00 | 0.00 | 1,597,744.33 |
| Comisión Interinstitucional contra la Explotación Sexual Comercial | 285,560.20 | 0.00 | 0.00 | 0.00 | 0.00 | 285,560.20 |
| Secretaría de Energía | 266,522.16 | 0.00 | 0.00 | 0.00 | 0.00 | 266,522.16 |
| Administración Aduanera de Honduras | 11,679,712.72 | 0.00 | 0.00 | 0.00 | 3,312.50 | 11,683,025.22 |
| Dirección General de Cinematografía | 1,727,146.64 | 10,021.73 | 0.00 | 0.00 | 0.00 | 1,737,168.37 |
| Secretaría de Asuntos de la Mujer | 483,683.87 | 314,850.21 | 251,278.25 | 242,403.80 | 5,520.00 | 1,297,736.13 |
| Secretaría para el Desarrollo y Seguimiento de Proyectos y Acuerdos | 911,583.32 | 0.00 | 0.00 | 0.00 | 0.00 | 911,583.32 |
| Secretaría de Planificación Estratégica | 16,709,605.58 | 30,000.00 | 0.00 | 17,687.50 | 79,250.01 | 16,836,543.09 |
| Secretaría de Transparencia y Lucha contra la Corrupción | 848,758.94 | 100,175.18 | 206,123.20 | 0.00 | 0.00 | 1,155,057.32 |
| Secretaría de las Culturas, las Artes y los Patrimonios de los Pueblos de Honduras | 3,671,886.70 | 0.00 | 0.00 | 0.00 | 22,403.13 | 3,694,289.83 |



| Institución | 0 a 30 días | 31 a 60 días | 61 a 90 días | 91 a 180 días | Más de 180 días | Saldo al 30/11/2025 |
|--|-------------------------|-----------------------|-----------------------|-----------------------|----------------------|-------------------------|
| Secretaría de Infraestructura y Transporte | 10,650,274.16 | 369.25 | 1,887.75 | 0.00 | 0.00 | 10,652,531.16 |
| Secretaría de Desarrollo Social | 1,710,749.14 | 0.00 | 0.00 | 0.00 | 0.00 | 1,710,749.14 |
| Comisión Nacional de Deportes, Educación Física y Recreación | 17,809,111.24 | 0.00 | 3,910.00 | 0.00 | 0.00 | 17,813,021.24 |
| Dirección de Gestión por Resultados | 326,766.92 | 0.00 | 0.00 | 36,890.17 | 0.00 | 363,657.09 |
| Programa de la Red Solidaria | 3,677,595.24 | 1,937.19 | 34,500.02 | 0.00 | 0.00 | 3,714,032.45 |
| Secretaría de Desarrollo Comunitario, Agua y Saneamiento | 1,635,870.40 | 0.00 | 6,703.13 | 11,031.26 | 0.00 | 1,653,604.79 |
| Programa de Acción Solidaria | 540,151.65 | 0.00 | 311,524,327.00 | 0.00 | 0.00 | 312,064,478.65 |
| Administración Nacional de Servicio Civil | 228,950.71 | 0.00 | 0.00 | 0.00 | 0.00 | 228,950.71 |
| Secretaría de Niñez, Adolescencia y Familia | 2,125,250.31 | 0.00 | 1,765.64 | 0.00 | 0.00 | 2,127,015.95 |
| Totales | 1,566,821,815.70 | 197,550,807.21 | 429,341,588.40 | 411,908,576.35 | 41,863,561.13 | 2,647,486,348.79 |

21112 Cuentas por Pagar Contratistas

Refleja los valores adeudados por contratos de construcción, reparación, mantenimiento y supervisión de proyectos en ejecución.

Análisis de Antigüedad de Saldos

| Institución | 0 a 30 días | 31 a 60 días | 61 a 90 días | 91 a 180 días | Más de 180 días | Saldo al 30/11/2025 |
|-------------------------------------|----------------|--------------|--------------|---------------|-----------------|---------------------|
| Fondo Hondureño de Inversión Social | 140,514,518.76 | 120,773.69 | 9,470,951.62 | 0.00 | 0.00 | 150,106,244.07 |
| Empresa Nacional de Artes Gráficas | 15,637,690.00 | 0.00 | 0.00 | 0.00 | 0.00 | 15,637,690.00 |
| Instituto Nacional Penitenciario | 14,202,942.41 | 0.00 | 0.00 | 0.00 | 0.00 | 14,202,942.41 |
| Instituto Nacional de Migración | 1,368,501.86 | 0.00 | 0.00 | 0.00 | 0.00 | 1,368,501.86 |
| Secretaría de Educación | 3,324,785.70 | 0.00 | 0.00 | 0.00 | 0.00 | 3,324,785.70 |
| Secretaría de Salud | 498,485.66 | 0.00 | 0.00 | 0.00 | 0.00 | 498,485.66 |



| Institución | 0 a 30 días | 31 a 60 días | 61 a 90 días | 91 a 180 días | Más de 180 días | Saldo al 30/11/2025 |
|--|-----------------------|-------------------|---------------------|---------------------|-----------------|-----------------------|
| Secretaría de Defensa Nacional | 3,371,416.59 | 863,957.40 | 0.00 | 0.00 | 0.00 | 4,235,373.99 |
| Comisión Nacional de Telecomunicaciones | 1,074,696.00 | 0.00 | 0.00 | 6,478,527.12 | 0.00 | 7,553,223.12 |
| Comisión Administradora Zona Libre Turística Islas de la Bahía | 30,740,117.78 | 0.00 | 0.00 | 0.00 | 0.00 | 30,740,117.78 |
| Dirección Nacional de Parques y Recreación | 28,497,060.71 | 0.00 | 0.00 | 0.00 | 0.00 | 28,497,060.71 |
| Administración Aduanera de Honduras | 1,280,091.74 | 0.00 | 0.00 | 0.00 | 0.00 | 1,280,091.74 |
| Secretaría de las Culturas, las Artes y los Patrimonios de los Pueblos de Honduras | 2,424,832.85 | 0.00 | 0.00 | 0.00 | 0.00 | 2,424,832.85 |
| Secretaría de Infraestructura y Transporte | 5,566,037.35 | 0.00 | 0.00 | 0.00 | 0.00 | 5,566,037.35 |
| Comisión Nacional de Deportes, Educación Física y Recreación | 129,417,637.51 | 0.00 | 0.00 | 0.00 | 0.00 | 129,417,637.51 |
| Totales | 377,918,814.92 | 984,731.09 | 9,470,951.62 | 6,478,527.12 | 0.00 | 394,853,024.75 |

21113 Cuentas por Pagar de Otras Instituciones del Gobierno Central

El saldo refleja el monto de las obligaciones contraídas por el Congreso Nacional y el Poder Judicial.

Análisis de Antigüedad de Saldos

| Institución | 0 a 30 días | 31 a 60 días | 61 a 90 días | 91 a 180 días | Más de 180 días | Saldo al 30/11/2025 |
|--------------------------------|-----------------------|-----------------------|-----------------------|-----------------------|-----------------|-------------------------|
| Congreso Nacional | 126,941,666.67 | 126,941,666.67 | 126,941,666.67 | 253,883,333.34 | 0.00 | 634,708,333.35 |
| Poder Judicial | 279,673,929.00 | 279,673,929.00 | 279,673,929.00 | 708,867,675.00 | 0.00 | 1,547,889,462.00 |
| Secretaría de Defensa Nacional | 25,235,900.00 | 0.00 | 0.00 | 0.00 | 0.00 | 25,235,900.00 |
| Totales | 431,851,495.67 | 406,615,595.67 | 406,615,595.67 | 962,751,008.34 | 0.00 | 2,207,833,695.35 |

NOTA 51

2112 Remuneraciones por Pagar

El saldo refleja el monto de las obligaciones por sueldos y salarios al personal de las Secretarías



de Estado mediante planillas por personal permanente, de contrato y jornales, honorarios profesionales y gastos de representación a funcionarios de las Secretarías de Estado. La cuenta está integrada por las siguientes subcuentas:

| Código | Descripción | 30/11/2025 | 30/11/2024 | Variación |
|----------------|---|-------------------------|-----------------------|-----------------------|
| 21121 | Sueldos y Salarios por Pagar | 751,674,341.02 | 292,727,903.60 | 458,946,437.42 |
| 21122 | Otros Servicios No Personales por Pagar | 276,108,530.99 | 97,097,872.43 | 179,010,658.56 |
| 21123 | Sueldos y Salarios por Pagar Sistema de Planillas | 61,639,573.90 | 61,639,573.90 | 0.00 |
| 21124 | Gastos de Representación Por Pagar | 405,000.00 | 430,000.00 | -25,000.00 |
| Totales | | 1,089,827,445.91 | 451,895,349.93 | 637,932,095.98 |

Las variaciones en la cuenta se deben a:

Aumentos:

- En la subcuenta 21121, por el registro de sueldos registrados por las instituciones de la Administración Central, que quedaron pendientes de pago al cierre de noviembre de 2025.
- En la subcuenta 21122 por el registro de obligaciones registradas por las instituciones de la Administración Central, con mayor impacto en el Consejo Nacional Electoral y la Secretaría de Salud.

Disminución:

- En la subcuenta 21124, con relación al 30 de noviembre de 2024, registro menos gastos de representación en la Secretaría de Salud, Secretaría de Turismo y la Secretaría de Seguridad.

21121 Sueldos y Salarios por Pagar

El saldo refleja el monto de las obligaciones por sueldos y salarios al personal de las Secretarías de Estado mediante planillas por personal permanente, de contrato y jornales.

Análisis de Antigüedad de Saldos

| Institución | 0 a 30 días | 31 a 60 días | 61 a 90 días | 91 a 180 días | Más de 180 días | Saldo al 30/11/2025 |
|--|-------------|--------------|--------------|---------------|-----------------|---------------------|
| Comisionado Nacional de Derechos Humanos | 0.00 | 2,207.16 | 0.00 | 0.00 | 0.00 | 2,207.16 |



| Institución | 0 a 30 días | 31 a 60 días | 61 a 90 días | 91 a 180 días | Más de 180 días | Saldo al 30/11/2025 |
|--|---------------|--------------|--------------|---------------|-----------------|---------------------|
| Consejo Nacional Electoral | 0.00 | 0.00 | 0.00 | 68,625,968.34 | 0.00 | 68,625,968.34 |
| Tribunal de Justicia Electoral | 3,622,895.23 | 0.00 | 0.00 | 0.00 | 0.00 | 3,622,895.23 |
| Fondo Hondureño de Inversión Social | 6,040,287.20 | 0.00 | 0.00 | 0.00 | 26,059.82 | 6,066,347.02 |
| Instituto de la Propiedad | 2,420,876.19 | 0.00 | 0.00 | 5,808.92 | 0.00 | 2,426,685.11 |
| Instituto Nacional de la Juventud | 0.00 | 0.00 | 0.00 | 0.00 | 595.16 | 595.16 |
| Instituto Nacional de Conservación y Desarrollo Forestal | 1,746,122.32 | 0.00 | 0.00 | 350.03 | 0.00 | 1,746,472.35 |
| Instituto de Acceso a la Información Pública | 6,712.68 | 0.00 | 0.00 | 0.00 | 0.00 | 6,712.68 |
| Instituto Hondureño de Geología y Minas | 2,648,360.56 | 0.00 | 0.00 | 0.00 | 0.00 | 2,648,360.56 |
| Servicio de Administración de Rentas | 18,417,680.39 | 0.00 | 17,010.99 | 47,186.54 | 0.00 | 18,481,877.92 |
| Servicio Nacional de Emprendimiento y de Pequeños Negocios | 230,666.67 | 50,000.00 | 0.00 | 0.00 | 0.00 | 280,666.67 |
| Secretaría de Gobernación, Justicia y Descentralización | 889,500.46 | 94,372.27 | 0.00 | 0.00 | 0.00 | 983,872.73 |
| Secretaría de Estado en los Despachos de Gestión de Riesgos y Contingencias Nacionales | 1,518,237.15 | 0.00 | 0.00 | 0.00 | 0.00 | 1,518,237.15 |
| Instituto Nacional Penitenciario | 111,600.00 | 0.00 | 0.00 | 0.00 | 0.00 | 111,600.00 |
| Instituto Nacional de Migración | 20,900.00 | 332,802.75 | 0.00 | 14,348.17 | 3,140.50 | 371,191.42 |
| Instituto Nacional para la Atención a Menores Infractores | 20,300.00 | 0.00 | 0.00 | 0.00 | 0.00 | 20,300.00 |
| Secretaría de Educación | 42,994,288.65 | 373,959.63 | 224,596.56 | 799,605.68 | 0.00 | 44,392,450.52 |
| Centro Nacional de Educación para el Trabajo | 5,533.38 | 0.00 | 0.00 | 0.00 | 0.00 | 5,533.38 |



| Institución | 0 a 30 días | 31 a 60 días | 61 a 90 días | 91 a 180 días | Más de 180 días | Saldo al 30/11/2025 |
|---|----------------|--------------|--------------|---------------|-----------------|---------------------|
| Secretaría de Salud | 26,255,581.88 | 771,672.05 | 659,952.86 | 1,586,841.52 | 62,693.69 | 29,336,742.00 |
| Ente Regulador de Servicios de Agua Potable y Saneamiento | 120,749.52 | 0.00 | 0.00 | 0.00 | 0.00 | 120,749.52 |
| Agencia de Regulación Sanitaria | 16,737,804.00 | 0.00 | 0.00 | 0.00 | 0.00 | 16,737,804.00 |
| Secretaría de Seguridad | 96,392,748.99 | 40,540.67 | 28,000.00 | 62,837.26 | 96,676.76 | 96,620,803.68 |
| Dirección de Asuntos Disciplinarios Policiales | 1,201.07 | 0.00 | 0.00 | 0.00 | 0.00 | 1,201.07 |
| Secretaría de Relaciones Exteriores y Cooperación Internacional | 17,281,916.86 | 0.00 | 0.00 | 0.00 | 0.00 | 17,281,916.86 |
| Secretaría de Defensa Nacional | 397,359,946.97 | 434,475.00 | 592,994.02 | 294,110.00 | 0.00 | 398,681,525.99 |
| Secretaría de Finanzas | 79,750.00 | 0.00 | 0.00 | 0.00 | 0.00 | 79,750.00 |
| Comisión Administradora Zona Libre Turística Islas de la Bahía | 792,483.60 | 0.00 | 0.00 | 0.00 | 0.00 | 792,483.60 |
| Dirección Nacional de Bienes del Estado | 178,841.05 | 0.00 | 0.00 | 560.00 | 0.00 | 179,401.05 |
| Dirección General de la Marina Mercante | 141,507.03 | 0.00 | 0.00 | 0.00 | 0.00 | 141,507.03 |
| Instituto Hondureño de Transporte Terrestre | 1,128,272.87 | 0.00 | 0.00 | 0.00 | 0.00 | 1,128,272.87 |
| Secretaría de Agricultura y Ganadería | 275,600.00 | 0.00 | 0.00 | 0.00 | 0.00 | 275,600.00 |
| Programa Nacional de Desarrollo Rural y Urbano Sostenible | 4,876,318.49 | 0.00 | 0.00 | 0.00 | 0.00 | 4,876,318.49 |
| Servicio Nacional de Sanidad e Inocuidad Agroalimentaria | 89,297.18 | 0.00 | 0.00 | 0.00 | 0.00 | 89,297.18 |
| Centro de la Cultura Garinagu de Honduras | 31,275.53 | 0.00 | 0.00 | 0.00 | 0.00 | 31,275.53 |



| Institución | 0 a 30 días | 31 a 60 días | 61 a 90 días | 91 a 180 días | Más de 180 días | Saldo al 30/11/2025 |
|--|---------------|--------------|--------------|---------------|-----------------|---------------------|
| Registro Nacional de las Personas | 1,179,416.04 | 0.00 | 0.00 | 0.00 | 0.00 | 1,179,416.04 |
| Dirección Nacional del Programa Ciudad Mujer | 0.00 | 24,311.47 | 0.00 | 0.00 | 0.00 | 24,311.47 |
| Secretaría de Derechos Humanos | 4,428.78 | 0.00 | 0.00 | 0.00 | 0.00 | 4,428.78 |
| Secretaría de Energía | 17,333.33 | 0.00 | 0.00 | 0.00 | 0.00 | 17,333.33 |
| Administración Aduanera de Honduras | 14,298,661.52 | 0.00 | 0.00 | 44,608.93 | 2,457.47 | 14,345,727.92 |
| Secretaría de Asuntos de la Mujer | 12,650.00 | 0.00 | 0.00 | 0.00 | 0.00 | 12,650.00 |
| Secretaría para el Desarrollo y Seguimiento de Proyectos y Acuerdos | 88,733.33 | 0.00 | 0.00 | 0.00 | 0.00 | 88,733.33 |
| Secretaría de Planificación Estratégica | 2,791,672.91 | 0.00 | 0.00 | 40,000.00 | 0.00 | 2,831,672.91 |
| Secretaría de Transparencia y Lucha contra la Corrupción | 7,577,791.71 | 0.00 | 0.00 | 0.00 | 0.00 | 7,577,791.71 |
| Secretaría de las Culturas, las Artes y los Patrimonios de los Pueblos de Honduras | 233,290.00 | 0.00 | 0.00 | 0.00 | 0.00 | 233,290.00 |
| Secretaría de Infraestructura y Transporte | 466,508.39 | 0.00 | 0.00 | 0.00 | 0.00 | 466,508.39 |
| Comisión Nacional de Deportes, Educación Física y Recreación | 6,529,414.91 | 0.00 | 1,400.00 | 0.00 | 0.00 | 6,530,814.91 |
| Programa de la Red Solidaria | 250,466.13 | 0.00 | 0.00 | 0.00 | 0.00 | 250,466.13 |
| Secretaría de Desarrollo Comunitario, Agua y Saneamiento | 337,113.33 | 0.00 | 0.00 | 0.00 | 0.00 | 337,113.33 |
| Programa de Acción Solidaria | 0.00 | 0.00 | 0.00 | 6,465.23 | 0.00 | 6,465.23 |
| Secretaría de Niñez, | 80,995.27 | 0.00 | 0.00 | 0.00 | 0.00 | 80,995.27 |



| Institución | 0 a 30 días | 31 a 60 días | 61 a 90 días | 91 a 180 días | Más de 180 días | Saldo al 30/11/2025 |
|------------------------|-----------------------|---------------------|---------------------|----------------------|-------------------|-----------------------|
| Adolescencia y Familia | | | | | | |
| Totales | 676,305,731.57 | 2,124,341.00 | 1,523,954.43 | 71,528,690.62 | 191,623.40 | 751,674,341.02 |

21122 Otros Servicios No Personales por Pagar

El saldo refleja el monto de las obligaciones por honorarios profesionales a personas y empresas de servicio nacionales y extranjeras contratadas por las Secretarías de Estado.

Análisis de Antigüedad de Saldos

| Institución | 0 a 30 días | 31 a 60 días | 61 a 90 días | 91 a 180 días | Más de 180 días | Saldo al 30/11/2025 |
|---|---------------|--------------|---------------|----------------|-----------------|---------------------|
| Consejo Nacional Electoral | 0.00 | 0.00 | 0.00 | 137,667,159.50 | 0.00 | 137,667,159.50 |
| Fondo Hondureño de Inversión Social | 460,874.84 | 0.00 | 0.00 | 86,145.51 | 0.00 | 547,020.35 |
| Instituto de la Propiedad | 494,066.67 | 260,000.00 | 0.00 | 0.00 | 0.00 | 754,066.67 |
| Secretaría de la Presidencia | 292,500.00 | 0.00 | 0.00 | 0.00 | 0.00 | 292,500.00 |
| Secretaría de Gobernación, Justicia y Descentralización | 3,003,617.50 | 0.00 | 40,500.00 | 0.00 | 0.00 | 3,044,117.50 |
| Instituto Nacional de Migración | 0.00 | 0.00 | 0.00 | 0.00 | 24,000.00 | 24,000.00 |
| Instituto Nacional para la Atención a Menores Infractores | 47,000.00 | 0.00 | 0.00 | 0.00 | 0.00 | 47,000.00 |
| Secretaría de Educación | 643,600.00 | 0.00 | 0.00 | 0.00 | 0.00 | 643,600.00 |
| Secretaría de Salud | 62,159,217.29 | 21,000.00 | 43,442,079.00 | 18,666.67 | 0.00 | 105,640,962.96 |
| Agencia de Regulación Sanitaria | 221,904.39 | 0.00 | 0.00 | 0.00 | 0.00 | 221,904.39 |
| Secretaría de Seguridad | 1,508,573.59 | 114,285.71 | 0.00 | 0.00 | 0.00 | 1,622,859.30 |
| Secretaría de Relaciones Exteriores y Cooperación Internacional | 75,558.23 | 0.00 | 30,000.00 | 0.00 | 0.00 | 105,558.23 |
| Secretaría de Defensa | 608,550.00 | 0.00 | 0.00 | 0.00 | 0.00 | 608,550.00 |
| Secretaría de Finanzas | 295,274.00 | 0.00 | 0.00 | 0.00 | 0.00 | 295,274.00 |



| Institución | 0 a 30 días | 31 a 60 días | 61 a 90 días | 91 a 180 días | Más de 180 días | Saldo al 30/11/2025 |
|--|----------------------|-------------------|----------------------|-----------------------|-------------------|-----------------------|
| Comisión Nacional de Telecomunicaciones | 0.00 | 0.00 | 0.00 | 249,276.30 | 0.00 | 249,276.30 |
| Comisión Administradora Zona Libre Turística Islas de la Bahía | 24,370.00 | 0.00 | 0.00 | 613,530.52 | 23,193.17 | 661,093.69 |
| Secretaría de Agricultura y Ganadería | 7,169,502.68 | 332,876.04 | 0.00 | 0.00 | 0.00 | 7,502,378.72 |
| Comisión Reguladora de Energía Eléctrica | 2,579,032.94 | 0.00 | 0.00 | 0.00 | 0.00 | 2,579,032.94 |
| Dirección Nacional del Programa Ciudad Mujer | 69,000.00 | 7,000.00 | 21,000.00 | 35,000.00 | 0.00 | 132,000.00 |
| Administración Aduanera de Honduras | 197,383.50 | 0.00 | 0.00 | 0.00 | 0.00 | 197,383.50 |
| Secretaría de Infraestructura y Transporte | 3,446,188.58 | 0.00 | 0.00 | 0.00 | 308,300.16 | 3,754,488.74 |
| Secretaría de Desarrollo Social | 121,091.00 | 0.00 | 0.00 | 0.00 | 0.00 | 121,091.00 |
| Dirección de Gestión por Resultados | 428,250.20 | 0.00 | 0.00 | 0.00 | 0.00 | 428,250.20 |
| Programa de la Red Solidaria | 2,356,583.00 | 12,800.00 | 0.00 | 0.00 | 0.00 | 2,369,383.00 |
| Secretaría de Desarrollo Comunitario, Agua y Saneamiento | 67,500.00 | 0.00 | 0.00 | 0.00 | 0.00 | 67,500.00 |
| Secretaría de Niñez, Adolescencia y Familia | 6,532,080.00 | 0.00 | 0.00 | 0.00 | 0.00 | 6,532,080.00 |
| Totales | 92,801,718.41 | 747,961.75 | 43,533,579.00 | 138,669,778.50 | 355,493.33 | 276,108,530.99 |

21123 Sueldos y Salarios por Pagar Sistema de Planillas

El saldo de L61,639,573.90 refleja los sueldos y salarios de la Secretaría de Educación registrados en gestiones anteriores y que están pendientes de pago.

21124 Gastos de Representación por Pagar

El saldo refleja las erogaciones efectuadas a favor de Secretarios de Estado, Directores y demás funcionarios que ejercen funciones de dirección o administración en cualquier dependencia del Estado, para representarlas en congresos, convenciones, reuniones de trabajo, de análisis o en general en la atención de asuntos relacionados con su cargo; en base al Artículo No. 65 de la Ley de Fortalecimiento de los Ingresos, Equidad Social y Racionalización del Gasto Público.



Análisis de Antigüedad de Saldos

| Institución | 0 a 30 días | 31 a 60 días | 61 a 90 días | 91 a 180 días | Más de 180 días | Saldo al 30/11/2025 |
|--|-------------------|------------------|--------------|---------------|-----------------|---------------------|
| Secretaría de Educación | 0.00 | 20,000.00 | 0.00 | 0.00 | 0.00 | 20,000.00 |
| Secretaría de Salud | 65,000.00 | 0.00 | 0.00 | 0.00 | 0.00 | 65,000.00 |
| Secretaría de Seguridad | 250,000.00 | 0.00 | 0.00 | 0.00 | 0.00 | 250,000.00 |
| Dirección Nacional de Bienes del Estado | 25,000.00 | 0.00 | 0.00 | 0.00 | 0.00 | 25,000.00 |
| Dirección de Ciencia y Tecnología Agropecuaria | 10,000.00 | 0.00 | 0.00 | 0.00 | 0.00 | 10,000.00 |
| Secretaría de Turismo | 35,000.00 | 0.00 | 0.00 | 0.00 | 0.00 | 35,000.00 |
| Totales | 385,000.00 | 20,000.00 | 0.00 | 0.00 | 0.00 | 405,000.00 |

NOTA 52

2113 Aportes y Retenciones por Pagar

El saldo refleja el monto de las obligaciones patronales, deducciones a empleados, pago de prestaciones sociales, vacaciones, cesantía, demandas, indemnizaciones, bonificaciones, horas extras, y devolución de garantías retenidas en los contratos de construcción de mantenimiento de red vial, las devoluciones por aporte de programas sociales y conservación del patrimonio vial; pasivo financiero que comprende transacciones con partes relacionadas. La cuenta está integrada por las siguientes subcuentas:

| Código | Descripción | 30/11/2025 | 30/11/2024 | Variación |
|----------------|---------------------------------------|--------------------------|-------------------------|-----------------------|
| 21131 | Contribuciones Patronales por Pagar | 8,622,797,237.21 | 7,921,086,534.70 | 701,710,702.51 |
| 21133 | Beneficios y Compensaciones por Pagar | 73,929,361.58 | 202,657,197.34 | -128,727,835.76 |
| 21134 | Deducciones por Pagar | 1,535,015,382.43 | 1,379,299,171.98 | 155,716,210.45 |
| 21135 | Garantías por Pagar | 386,607.09 | 45,428.17 | 341,178.92 |
| Totales | | 10,232,128,588.31 | 9,503,088,332.19 | 729,040,256.12 |

Las variaciones en la cuenta se deben a:

Aumentos:

- En la subcuenta 21131 por el registro del aporte patronal a favor de los Institutos de Previsión, que quedaron pendientes de pago al cierre de noviembre de 2025.
- En la subcuenta 21134 por registro de deducción con mayor impacto en: Instituto Nacional de Previsión del Magisterio, Instituto de Jubilaciones y Pensiones de los



Empleados y Funcionarios del Poder Ejecutivo, Banco Cuscatlán Honduras y la Cooperativa de Ahorro y Crédito Educadores de Honduras.

- En la subcuenta 21135, por registro de garantías de contratos por consultoría para los servicios de especialista formulador del laboratorio nacional de moléculas biológicas genéticas y prototipos de salud.

Disminuciones:

- En la subcuenta 21133 presenta una disminución por el registro de compensaciones laborales a favor del personal de las instituciones de la Administración Central.

21131 Contribuciones Patronales por Pagar

El saldo refleja el monto de las obligaciones patronales hacia Entes Públicos y Privados que operan sobre las retribuciones por servicios personales, en cumplimiento de Normas Legales o Acuerdos específicos. El monto de obligaciones por pago de prestaciones sociales y otras retribuciones al personal.

| Beneficiario | 30/11/2025 | 30/11/2024 | Variación |
|---|-------------------------|-------------------------|-----------------------|
| Instituto Hondureño de Seguridad Social | 64,699,240.48 | 20,649,033.72 | 44,050,206.76 |
| Instituto de Jubilaciones y Pensiones de los Empleados y Funcionarios del Poder Ejecutivo | 1,531,982,575.79 | 1,440,172,654.20 | 91,809,921.59 |
| Instituto Nacional de Previsión del Magisterio | 5,158,975,937.79 | 4,214,248,418.58 | 944,727,519.21 |
| Instituto de Previsión Militar | 1,867,139,483.15 | 2,245,717,309.78 | -378,577,826.63 |
| BAC Honduras S.A. | 0.00 | 43.74 | -43.74 |
| Sin Auxiliar | 0.00 | 299,074.68 | -299,074.68 |
| Totales | 8,622,797,237.21 | 7,921,086,534.70 | 701,710,702.51 |

21133 Beneficios y Compensaciones por Pagar

El saldo refleja el monto de las obligaciones por pago de prestaciones sociales y otras retribuciones al personal; como ser pago de vacaciones, cesantías, demandas, indemnizaciones, bonificaciones, horas extras.

Análisis de Antigüedad de Saldo

| Institución | 0 a 30 días | 31 a 60 días | 61 a 90 días | 91 a 180 días | Más de 180 días | Saldo al 30/11/2025 |
|-------------------------------------|--------------|--------------|--------------|---------------|-----------------|---------------------|
| Fondo Hondureño de Inversión Social | 3,841,009.18 | 0.00 | 0.00 | 0.00 | 0.00 | 3,841,009.18 |
| Instituto de la Propiedad | 1,500,750.83 | 0.00 | 84,042.66 | 0.00 | 0.00 | 1,584,793.49 |



| Institución | 0 a 30 días | 31 a 60 días | 61 a 90 días | 91 a 180 días | Más de 180 días | Saldo al 30/11/2025 |
|---|----------------------|---------------------|---------------------|---------------------|------------------|----------------------|
| Servicio de Administración de Rentas | 283,046.30 | 1,927,201.62 | 0.00 | 1,311,129.72 | 0.00 | 3,521,377.64 |
| Secretaría de Educación | 173,016.74 | 0.00 | 0.00 | 0.00 | 0.00 | 173,016.74 |
| Ente Regulador de Servicios de Agua Potable y Saneamiento | 386,213.00 | 0.00 | 0.00 | 0.00 | 0.00 | 386,213.00 |
| Secretaría de Relaciones Exteriores y Cooperación Internacional | 2,370,491.24 | 0.00 | 0.00 | 0.00 | 310.00 | 2,370,801.24 |
| Secretaría de Defensa Nacional | 56,264,805.88 | 0.00 | 0.00 | 0.00 | 0.00 | 56,264,805.88 |
| Secretaría de Trabajo y Seguridad Social | 1,336,841.98 | 2,482,385.91 | 0.00 | 0.00 | 0.00 | 3,819,227.89 |
| Secretaría de Agricultura y Ganadería | 334,296.88 | 0.00 | 0.00 | 0.00 | 0.00 | 334,296.88 |
| Registro Nacional de las Personas | 0.00 | 0.00 | 0.00 | 0.00 | 43,484.05 | 43,484.05 |
| Secretaría de Desarrollo Económico | 188,922.21 | 0.00 | 0.00 | 0.00 | 0.00 | 188,922.21 |
| Administración Aduanera de Honduras | 0.00 | 0.00 | 1,029,359.74 | 309,544.96 | 0.00 | 1,338,904.70 |
| Secretaría de Infraestructura y Transporte | 62,508.68 | 0.00 | 0.00 | 0.00 | 0.00 | 62,508.68 |
| Totales | 66,741,902.92 | 4,409,587.53 | 1,113,402.40 | 1,620,674.68 | 43,794.05 | 73,929,361.58 |

21134 Deducciones por Pagar

El saldo de L1,535,015,382.43 refleja las obligaciones que tiene la Tesorería General de la República hacia Entes Públicos y Privados como ser (cooperativas, bancos, sindicatos e instituciones de seguridad social), estas deducciones son de diverso tipo y en los acuerdos se pueden incluir detalles como porcentajes a deducir, modalidades de pago y fechas de transferencia a los destinos finales.

21135 Garantías por Pagar

El saldo corresponde a obligaciones por devolución de retención de garantía de contratos de consultoría.

Análisis de Antigüedad de Saldo

| Institución | 0 a 30 días | 31 a 60 días | 61 a 90 días | 91 a 180 días | Más de 180 días | Saldo al 30/11/2025 |
|--|-------------------|--------------|--------------|-------------------|-----------------|---------------------|
| Servicios Financieros de la Administración Central | 125,010.32 | 0.00 | 0.00 | 261,596.77 | 0.00 | 386,607.09 |
| Totales | 125,010.32 | 0.00 | 0.00 | 261,596.77 | 0.00 | 386,607.09 |



NOTA 53

2114 Cargas Fiscales

El saldo representa el monto adeudado por tasas e impuestos u otras obligaciones fiscales semejantes y las multas y recargos sobre estos impuestos que hayan sido devengadas y que se encuentran pendientes de pago. La cuenta está integrada por las siguientes subcuentas:

| Código | Descripción | 30/11/2025 | 30/11/2024 | Variación |
|----------------|-----------------------------|----------------------|-----------------------|------------------------|
| 21141 | Impuestos por Pagar | 5,620.15 | 92,676.61 | -87,056.46 |
| 21142 | Derechos y Tasas por Pagar | 3,079,515.90 | 1,672,197.34 | 1,407,318.56 |
| 21144 | Gastos Judiciales por Pagar | 16,421,143.79 | 124,588,994.61 | -108,167,850.82 |
| Totales | | 19,506,279.84 | 126,353,868.56 | -106,847,588.72 |

Las variaciones en la cuenta se deben a:

Aumento:

- En la subcuenta 21142, por el registro de derechos, tasas e impuestos municipales ejecutados por las instituciones de la Administración Central.

Disminuciones:

- En la subcuenta 21141, por el pago impuestos registrados por las instituciones de la Administración Central.
- En la subcuenta 21144, por el pago de gastos judiciales para cubrir gastos de bienes y servicios por Litigios y arbitrajes internacionales.

21141 Impuestos por Pagar

El saldo representa el monto adeudado por tasas e impuestos u otras obligaciones fiscales semejantes, que hayan sido devengadas y que se encuentran pendientes de pago.

Análisis de Antigüedad de Saldos

| Institución | 0 a 30 días | 31 a 60 días | 61 a 90 días | 91 a 180 días | Más de 180 días | Saldo al 30/11/2025 |
|--|-----------------|--------------|--------------|---------------|-----------------|---------------------|
| Secretaría de Infraestructura y Transporte | 5,620.15 | 0.00 | 0.00 | 0.00 | 0.00 | 5,620.15 |
| Totales | 5,620.15 | 0.00 | 0.00 | 0.00 | 0.00 | 5,620.15 |

21142 Derechos y Tasas por Pagar

El saldo representa el monto adeudado por tasas e impuestos u otras obligaciones fiscales semejantes, que hayan sido devengadas y que se encuentran pendientes de pago, como ser:



tasa de bomberos, tren de aseo, matrícula de vehículos, tasa municipal por matricula de vehículos, tasa vial, cambios de placas.

Análisis de Antigüedad de Saldos

| Institución | 0 a 30 días | 31 a 60 días | 61 a 90 días | 91 a 180 días | Más de 180 días | Saldo al 30/11/2025 |
|--|---------------------|--------------|---------------|------------------|-----------------|---------------------|
| Fondo Hondureño de Inversión Social | 22,500.00 | 0.00 | 0.00 | 0.00 | 0.00 | 22,500.00 |
| Instituto de la Propiedad | 0.00 | 0.00 | 0.00 | 87,129.68 | 0.00 | 87,129.68 |
| Secretaría de la Presidencia | 600.00 | 0.00 | 0.00 | 0.00 | 0.00 | 600.00 |
| Instituto de Acceso a la Información Pública | 0.00 | 0.00 | 250.00 | 0.00 | 0.00 | 250.00 |
| Servicio Nacional de Emprendimiento y de Pequeños Negocios | 34,339.62 | 0.00 | 0.00 | 0.00 | 0.00 | 34,339.62 |
| Instituto Nacional para la Atención a Menores Infractores | 61,870.00 | 0.00 | 0.00 | 0.00 | 0.00 | 61,870.00 |
| Secretaría de Educación | 804,620.32 | 0.00 | 0.00 | 0.00 | 0.00 | 804,620.32 |
| Secretaría de Defensa Nacional | 7,000.00 | 0.00 | 0.00 | 0.00 | 0.00 | 7,000.00 |
| Secretaría de Agricultura y Ganadería | 33,288.00 | 0.00 | 0.00 | 0.00 | 0.00 | 33,288.00 |
| Programa Nacional de Desarrollo Rural y Urbano Sostenible | 439,351.80 | 0.00 | 0.00 | 0.00 | 0.00 | 439,351.80 |
| Secretaría de Desarrollo Económico | 264.00 | 0.00 | 0.00 | 0.00 | 0.00 | 264.00 |
| Comisión Interinstitucional contra la Explotación Sexual Comercial y Trata de Personas | 11,366.27 | 0.00 | 0.00 | 0.00 | 0.00 | 11,366.27 |
| Administración Aduanera de Honduras | 770.00 | 0.00 | 0.00 | 0.00 | 0.00 | 770.00 |
| Secretaría de Asuntos de la Mujer | 0.00 | 0.00 | 0.00 | 5,148.36 | 0.00 | 5,148.36 |
| Comisión Nacional de Deportes, Educación Física y Recreación | 63,730.31 | 0.00 | 0.00 | 0.00 | 0.00 | 63,730.31 |
| Programa de la Red Solidaria | 1,504,187.54 | 0.00 | 0.00 | 0.00 | 0.00 | 1,504,187.54 |
| Secretaría de Niñez, Adolescencia y Familia | 3,100.00 | 0.00 | 0.00 | 0.00 | 0.00 | 3,100.00 |
| Totales | 2,986,987.86 | 0.00 | 250.00 | 92,278.04 | 0.00 | 3,079,515.90 |

21144 Gastos Judiciales por Pagar

El saldo representa el monto adeudado por demandas al Estado de Honduras, por diferencias en contratos de rehabilitación de carreteras, y sentencias judiciales emitidas para el reintegro y pago de salarios dejados de percibir.

Análisis de Antigüedad de Saldos

| Institución | 0 a 30 días | 31 a 60 días | 61 a 90 días | 91 a 180 días | Más de 180 días | Saldo al 30/11/2025 |
|-------------------------|-------------|--------------|--------------|---------------|-----------------|---------------------|
| Secretaría de Educación | 84,400.00 | 0.00 | 0.00 | 0.00 | 0.00 | 84,400.00 |



| Institución | 0 a 30 días | 31 a 60 días | 61 a 90 días | 91 a 180 días | Más de 180 días | Saldo al 30/11/2025 |
|--------------------------------------|------------------|--------------|----------------------|-----------------|-------------------|----------------------|
| Secretaría de Finanzas | 0.00 | 0.00 | 0.00 | 0.00 | 198,077.20 | 198,077.20 |
| Procuraduría General de la República | 0.00 | 0.00 | 0.00 | 1,533.34 | 0.00 | 1,533.34 |
| Procuraduría General de la República | 0.00 | 0.00 | 16,137,133.25 | 0.00 | 0.00 | 16,137,133.25 |
| Totales | 84,400.00 | 0.00 | 16,137,133.25 | 1,533.34 | 198,077.20 | 16,421,143.79 |

NOTA 54

2115 Donaciones, Transferencias y Subsidios por Pagar

El saldo refleja el monto de las donaciones y transferencias otorgadas por el gobierno a las diferentes instituciones del sector público; y los subsidios que el gobierno otorga a terceros, y está integrado por las siguientes subcuentas:

| Código | Descripción | 30/11/2025 | 30/11/2024 | Variación |
|----------------|--|-------------------------|-------------------------|-----------------------|
| 21154 | Transferencias por Pagar al Sector Público | 4,886,427,696.88 | 3,713,225,419.05 | 1,173,202,277.83 |
| 21155 | Transferencias por Pagar al Sector Privado | 328,373,698.10 | 627,559,692.47 | -299,185,994.37 |
| 21156 | Transferencias por Pagar al Sector Externo | 19,039,980.50 | 18,070,353.32 | 969,627.18 |
| 21157 | Subsidios por Pagar al Sector Público | 73,586,203.20 | 1,285,263,374.67 | -1,211,677,171.47 |
| 21158 | Subsidios por Pagar al Sector Privado | 282,680,911.70 | 40,444,965.69 | 242,235,946.01 |
| Totales | | 5,590,108,490.38 | 5,684,563,805.20 | -94,455,314.82 |

Las variaciones en la cuenta se deben a:

Aumentos:

- En la subcuenta 21154, por transferencias registradas por la Secretaría de Gobernación, Justicia y Descentralización, la Secretaría de Educación y la Secretaría de Infraestructura y Transporte
- En la subcuenta 21156, la Secretaría de Relaciones Exteriores y Cooperación Internacional, pagó transferencia a favor del Parlamento Centroamericano.
- En la subcuenta 21158, por transferencias pagadas por la Secretaría de Energía para el pago de subsidios por compensación económica para pago de subsidio a favor de empresas distribuidoras de Gas LPG para los cilindros de uso doméstico.



Disminuciones:

- En la subcuenta 21155, por el pago de transferencias por parte del Programa de Vivienda y Asentamientos Humanos a la cuenta de Comisión Nacional de Vivienda y Asentamientos Humanos a través del Banco Nacional de Desarrollo Agrícola.
- En la subcuenta 21157 la Secretaría de Energía pagó los subsidios a favor de la Empresa Nacional de Energía Eléctrica por el subsidio de energía 60/40 y ajuste a la tarifa de todos los clientes de la empresa, al cierre de noviembre de 2025.

21154 Transferencias por Pagar al Sector Público

El saldo refleja el monto de las transferencias otorgadas por la Administración Central a las diferentes Instituciones del Sector Público, como: Universidades Nacionales e Instituciones Descentralizadas, para ejecutar gastos de funcionamiento, o ejecutar proyectos de inversión.

Análisis de Antigüedad de Saldos

| Institución Otorgante | 0 a 30 días | 31 a 60 días | 61 a 90 días | 91 a 180 días | Más de 180 días | Saldo al 30/11/2025 |
|--|------------------|----------------|----------------|----------------|-----------------|---------------------|
| Instituto Nacional de Conservación y Desarrollo Forestal | 0.00 | 0.00 | 0.00 | 43,275,000.00 | 56,725,000.00 | 100,000,000.00 |
| Secretaría de la Presidencia | 5,012,099.00 | 12,273,934.00 | 6,238,367.00 | 0.00 | 0.00 | 23,524,400.00 |
| Secretaría de Gobernación, Justicia y Descentralización | 1,134,192,340.87 | 329,157,290.97 | 653,568,667.76 | 449,184,630.69 | 1,000,000.00 | 2,567,102,930.29 |
| Secretaría de Educación | 587,217,872.12 | 492,150,958.90 | 48,918,420.98 | 20,429,966.51 | 27,542,950.19 | 1,176,260,168.70 |
| Secretaría de Salud | 63,631,319.51 | 32,627,345.93 | 2,290,187.64 | 1,166,411.45 | 43,040,221.24 | 142,755,485.77 |
| Secretaría de Defensa Nacional | 6,888,909.20 | 10,948,971.22 | 0.00 | 0.00 | 0.00 | 17,837,880.42 |
| Comisión Nacional de Telecomunicaciones | 0.00 | 200,000,000.00 | 0.00 | 0.00 | 0.00 | 200,000,000.00 |
| Comisión Administradora Zona Libre Turística Islas de la Bahía | 8,000,000.00 | 0.00 | 0.00 | 0.00 | 0.00 | 8,000,000.00 |
| Secretaría de Agricultura y Ganadería | 199,712,552.00 | 284,087,118.00 | 35,918,526.00 | 0.00 | 0.00 | 519,718,196.00 |
| Secretaría de Turismo | 1,578,635.70 | 0.00 | 0.00 | 0.00 | 0.00 | 1,578,635.70 |
| Secretaría de Desarrollo Económico | 16,650,000.00 | 0.00 | 0.00 | 0.00 | 0.00 | 16,650,000.00 |



| Institución Otorgante | 0 a 30 días | 31 a 60 días | 61 a 90 días | 91 a 180 días | Más de 180 días | Saldo al 30/11/2025 |
|--|-------------------------|-------------------------|-----------------------|-----------------------|-----------------------|-------------------------|
| Secretaría de las Culturas, las Artes y los Patrimonios de los Pueblos de Honduras | 1,000,000.00 | 0.00 | 0.00 | 0.00 | 0.00 | 1,000,000.00 |
| Secretaría de Infraestructura y Transporte | 0.00 | 0.00 | 76,000,000.00 | 36,000,000.00 | 0.00 | 112,000,000.00 |
| Totales | 2,023,883,728.40 | 1,361,245,619.02 | 822,934,169.38 | 550,056,008.65 | 128,308,171.43 | 4,886,427,696.88 |

21155 Transferencias por Pagar al Sector Privado

El saldo refleja el monto de las transferencias otorgadas por el Gobierno a las diferentes Instituciones del Sector Privado, como: Hospitales, Asociaciones Hondureñas, programas Nacionales y Organizaciones no Gubernamentales.

Análisis de Antigüedad de Saldos

| Institución Otorgante | 0 a 30 días | 31 a 60 días | 61 a 90 días | 91 a 180 días | Más de 180 días | Saldo al 30/11/2025 |
|---|---------------|---------------|--------------|---------------|-----------------|---------------------|
| Comisionado Nacional de Derechos Humanos | 0.00 | 30,000.00 | 0.00 | 0.00 | 0.00 | 30,000.00 |
| Programa de Vivienda y Asentamientos Humanos | 0.00 | 48,400,000.00 | 0.00 | 0.00 | 0.00 | 48,400,000.00 |
| Servicio Nacional de Emprendimiento y de Pequeños Negocios | 15,072,791.62 | 0.00 | 0.00 | 0.00 | 0.00 | 15,072,791.62 |
| Instituto Nacional Penitenciario | 3,586,096.04 | 0.00 | 0.00 | 0.00 | 0.00 | 3,586,096.04 |
| Instituto Nacional de Migración | 0.00 | 0.00 | 0.00 | 0.00 | 2,800.00 | 2,800.00 |
| Secretaría de Educación | 31,215,087.68 | 0.00 | 0.00 | 0.00 | 0.00 | 31,215,087.68 |
| Secretaría de Salud | 17,846,137.28 | 19,113,857.52 | 0.00 | 0.00 | 0.00 | 36,959,994.80 |
| Secretaría de Seguridad | 39,620,691.04 | 0.00 | 0.00 | 0.00 | 0.00 | 39,620,691.04 |
| Secretaría de Relaciones Exteriores y Cooperación Internacional | 6,000,000.00 | 0.00 | 0.00 | 0.00 | 0.00 | 6,000,000.00 |
| Secretaría de Defensa Nacional | 5,608,687.99 | 0.00 | 0.00 | 0.00 | 0.00 | 5,608,687.99 |
| Secretaría de Agricultura y Ganadería | 21,106,478.15 | 0.00 | 0.00 | 0.00 | 0.00 | 21,106,478.15 |



| Institución Otorgante | 0 a 30 días | 31 a 60 días | 61 a 90 días | 91 a 180 días | Más de 180 días | Saldo al 30/11/2025 |
|--|-----------------------|----------------------|---------------------|---------------|-----------------|-----------------------|
| Programa Nacional de Desarrollo Rural y Urbano Sostenible | 5,704,845.71 | 3,067,540.76 | 2,315,782.08 | 0.00 | 0.00 | 11,088,168.55 |
| Secretaría de Derechos Humanos | 0.00 | 0.00 | 649,267.00 | 0.00 | 0.00 | 649,267.00 |
| Secretaría de Energía | 11,244,071.22 | 0.00 | 0.00 | 0.00 | 0.00 | 11,244,071.22 |
| Secretaría de las Culturas, las Artes y los Patrimonios de los Pueblos de Honduras | 1,377,500.00 | 0.00 | 0.00 | 0.00 | 0.00 | 1,377,500.00 |
| Secretaría de Desarrollo Social | 48,648,442.51 | 0.00 | 0.00 | 0.00 | 2,900.00 | 48,651,342.51 |
| Comisión Nacional de Deportes, Educación Física y Recreación | 28,318,852.02 | 0.00 | 0.00 | 0.00 | 0.00 | 28,318,852.02 |
| Programa de la Red Solidaria | 8,506,108.88 | 0.00 | 0.00 | 0.00 | 0.00 | 8,506,108.88 |
| Secretaría de Desarrollo Comunitario, Agua y Saneamiento | 0.00 | 3,000,000.00 | 0.00 | 0.00 | 0.00 | 3,000,000.00 |
| Programa de Acción Solidaria | 4,599,760.60 | 3,336,000.00 | 0.00 | 0.00 | 0.00 | 7,935,760.60 |
| Totales | 248,455,550.74 | 76,947,398.28 | 2,965,049.08 | 0.00 | 5,700.00 | 328,373,698.10 |

21156 Transferencias por Pagar al Sector Externo

El saldo refleja el monto de las transferencias realizadas por las Instituciones de la Administración Central, a las diferentes Instituciones y Asociaciones del Sector Externo a las que están adscritas.

Análisis de Antigüedad de Saldos

| Institución Otorgante | 0 a 30 días | 31 a 60 días | 61 a 90 días | 91 a 180 días | Más de 180 días | Saldo al 30/11/2025 |
|---|--------------|--------------|--------------|---------------|-----------------|---------------------|
| Instituto Nacional de Conservación y Desarrollo Forestal | 0.00 | 0.00 | 0.00 | 36,329.45 | 999,657.00 | 1,035,986.45 |
| Servicio de Administración de Rentas | 652,540.95 | 0.00 | 0.00 | 0.00 | 0.00 | 652,540.95 |
| Servicio Nacional de Emprendimiento y de Pequeños Negocios | 862,834.82 | 0.00 | 0.00 | 0.00 | 0.00 | 862,834.82 |
| Secretaría de Educación | 8,062,293.10 | 1,212,917.10 | 0.00 | 1,543,249.16 | 0.00 | 10,818,459.36 |
| Secretaría de Relaciones Exteriores y Cooperación Internacional | 0.00 | 0.00 | 0.00 | 4,000,000.00 | 0.00 | 4,000,000.00 |
| Secretaría de Defensa Nacional | 544.24 | 0.00 | 262.82 | 0.00 | 0.00 | 807.06 |



| Institución Otorgante | 0 a 30 días | 31 a 60 días | 61 a 90 días | 91 a 180 días | Más de 180 días | Saldo al 30/11/2025 |
|--|---------------------|---------------------|-------------------|---------------------|---------------------|----------------------|
| Dirección de Ciencia y Tecnología Agropecuaria | 145,000.00 | 0.00 | 0.00 | 0.00 | 0.00 | 145,000.00 |
| Secretaría de Turismo | 0.00 | 0.00 | 0.00 | 84,656.23 | 0.00 | 84,656.23 |
| Secretaría de Asuntos de la Mujer | 0.00 | 0.00 | 0.00 | 0.00 | 374,987.62 | 374,987.62 |
| Secretaría de las Culturas, las Artes y los Patrimonios de los Pueblos de Honduras | 0.00 | 0.00 | 0.00 | 0.00 | 256,897.39 | 256,897.39 |
| Secretaría de Desarrollo Social | 0.00 | 0.00 | 649,903.82 | 0.00 | 0.00 | 649,903.82 |
| Secretaría de Infraestructura y Transporte | 157,906.80 | 0.00 | 0.00 | 0.00 | 0.00 | 157,906.80 |
| Totales | 9,881,119.91 | 1,212,917.10 | 650,166.64 | 5,664,234.84 | 1,631,542.01 | 19,039,980.50 |

21157 Subsidios por Pagar al Sector Público

El saldo corresponde a subsidios otorgados por el Gobierno a las diferentes Instituciones del Sector Público.

Análisis de Antigüedad de Saldos

| Institución Otorgante | 0 a 30 días | 31 a 60 días | 61 a 90 días | 91 a 180 días | Más de 180 días | Saldo al 30/11/2025 |
|-----------------------|----------------------|--------------|--------------|----------------------|-----------------|----------------------|
| Secretaría de Energía | 11,768,471.78 | 0.00 | 0.00 | 61,817,731.42 | 0.00 | 73,586,203.20 |
| Totales | 11,768,471.78 | 0.00 | 0.00 | 61,817,731.42 | 0.00 | 73,586,203.20 |

21158 Subsidios por Pagar al Sector Privado

El saldo corresponde a subsidios otorgados por el Gobierno a las diferentes Instituciones del Sector privado.

Análisis de Antigüedad de Saldos

| Institución Otorgante | 0 a 30 días | 31 a 60 días | 61 a 90 días | 91 a 180 días | Más de 180 días | Saldo al 30/11/2025 |
|---|-----------------------|----------------------|----------------------|---------------|-------------------|-----------------------|
| Instituto Hondureño de Transporte Terrestre | 65,542,320.00 | 0.00 | 325,440.00 | 0.00 | 276,960.00 | 66,144,720.00 |
| Secretaría de Energía | 116,841,075.19 | 39,548,234.60 | 60,146,881.91 | 0.00 | 0.00 | 216,536,191.70 |
| Totales | 182,383,395.19 | 39,548,234.60 | 60,472,321.91 | 0.00 | 276,960.00 | 282,680,911.70 |



NOTA 55

2116 Deuda Pública Interna por Pagar

El saldo refleja movimientos de amortización de capital, intereses y comisiones devengadas pendientes de pago, correspondiente a deuda pública interna de corto plazo; asimismo, registra el devengo de las obras pagadas con cemento en conformidad con los Decretos 26-2013, 45-2013 y el beneficio del programa de Rescate, Promoción y Fomento del Sector de las Comunicaciones conforme al Decreto 86-2013 aprobados por el Congreso Nacional.

| Código | Descripción | 30/11/2025 | 30/11/2024 | Variación |
|----------------|-----------------------|----------------------|----------------------|-------------|
| 21166 | Ingresos por Devengar | 19,058,430.24 | 19,058,430.24 | 0.00 |
| Totales | | 19,058,430.24 | 19,058,430.24 | 0.00 |

21166 Ingresos por Devengar

El saldo refleja el devengo de las obras pagadas con cemento y los beneficios del programa de Rescate, Promoción y Fomento del Sector de las Comunicaciones; y por las que el Servicio de Administración de Rentas (SAR) emitió Notas de Crédito, en conformidad con los Decretos 26-2013 y 45-2013 aprobados por el Congreso Nacional.

NOTA 56

2117 Deuda Pública Externa por Pagar

El saldo refleja los registros por amortización, intereses y comisiones devengadas en el ejercicio actual y pendientes de pago, correspondiente a convenios de préstamos y bonos de deuda pública externa y alivios de deuda externa a cargo de la Administración Central, y que vencen en un período corriente. Es un pasivo financiero medido a costo amortizado; y está integrada por las siguientes subcuentas:

| Código | Descripción | 30/11/2025 | 30/11/2024 | Variación |
|----------------|--|-------------------------|-----------------------|-------------------------|
| 21171 | Amortización Deuda Pública Externa por Pagar | 1,305,357,349.31 | 466,176,148.86 | 839,181,200.45 |
| 21172 | Intereses Deuda Pública Externa por Pagar | 1,305,489,807.94 | 68,900,757.84 | 1,236,589,050.10 |
| 21173 | Comisiones y otros Gastos de Deuda Pública Externa por Pagar | 20,604,900.37 | 1,477,536.45 | 19,127,363.92 |
| 21175 | Amortización Alivios Externos Por Pagar | 118,023,831.20 | 118,033,696.36 | -9,865.16 |
| 21176 | Intereses Alivios Externos Por Pagar | 10,871,591.32 | 11,202,692.26 | -331,100.94 |
| 21177 | Comisiones Alivios Externos Por Pagar | 5,038,240.90 | 5,742,787.02 | -704,546.12 |
| Totales | | 2,765,385,721.04 | 671,533,618.79 | 2,093,852,102.25 |



Las variaciones en la cuenta se deben a:

Aumentos:

- En las subcuentas 21171, 21172 y 21173 por el registro de servicio de deuda pública externa, en concepto de capital, intereses y comisiones.

Disminuciones:

- En la subcuenta 21175, 21176 y 21177 por el pago de servicio de deuda por alivios externos, en concepto de capital, intereses y comisiones.

21171 Amortización Deuda Pública Externa por Pagar

El monto refleja las obligaciones de pago correspondientes al servicio de deuda por principal.

Análisis de Antigüedad de Saldos

| Institución | 0 a 30 días | 31 a 60 días | 61 a 90 días | 91 a 180 días | Más de 180 días | Saldo al 30/11/2025 |
|----------------|-------------------------|--------------|--------------|---------------|-----------------|-------------------------|
| Deuda Pública | 1,305,357,349.31 | 0.00 | 0.00 | 0.00 | 0.00 | 1,305,357,349.31 |
| Totales | 1,305,357,349.31 | 0.00 | 0.00 | 0.00 | 0.00 | 1,305,357,349.31 |

21172 Intereses Deuda Pública Externa por Pagar

El monto corresponde a las obligaciones de pago del servicio de deuda por intereses.

Análisis de Antigüedad de Saldos

| Institución | 0 a 30 días | 31 a 60 días | 61 a 90 días | 91 a 180 días | Más de 180 días | Saldo al 30/11/2025 |
|----------------|-------------------------|------------------|--------------|---------------|-----------------|-------------------------|
| Deuda Pública | 1,305,457,565.95 | 32,241.99 | 0.00 | 0.00 | 0.00 | 1,305,489,807.94 |
| Totales | 1,305,457,565.95 | 32,241.99 | 0.00 | 0.00 | 0.00 | 1,305,489,807.94 |

21173 Comisiones y Otros Gastos de Deuda Pública Externa por Pagar

El monto refleja las obligaciones de pago correspondientes al servicio de deuda por comisiones y otros gastos.

Análisis de Antigüedad de Saldos

| Institución | 0 a 30 días | 31 a 60 días | 61 a 90 días | 91 a 180 días | Más de 180 días | Saldo al 30/11/2025 |
|----------------|----------------------|--------------|--------------|---------------|-----------------|----------------------|
| Deuda Pública | 20,604,900.37 | 0.00 | 0.00 | 0.00 | 0.00 | 20,604,900.37 |
| Totales | 20,604,900.37 | 0.00 | 0.00 | 0.00 | 0.00 | 20,604,900.37 |



21175 Amortización Alivios Externos por Pagar

El monto representa las obligaciones pendientes de pago de servicio de deuda por principal de alivios de deuda externa.

Análisis de Antigüedad de Saldos

| Institución | 0 a 30 días | 31 a 60 días | 61 a 90 días | 91 a 180 días | Más de 180 días | Saldo al 30/11/2025 |
|----------------|-----------------------|--------------|--------------|---------------|-----------------|-----------------------|
| Deuda Pública | 118,023,831.20 | 0.00 | 0.00 | 0.00 | 0.00 | 118,023,831.20 |
| Totales | 118,023,831.20 | 0.00 | 0.00 | 0.00 | 0.00 | 118,023,831.20 |

21176 Intereses Alivios Externos por Pagar

El monto representa las obligaciones pendientes de pago de servicio de deuda por intereses de alivios de deuda externa.

Análisis de Antigüedad de Saldos

| Institución | 0 a 30 días | 31 a 60 días | 61 a 90 días | 91 a 180 días | Más de 180 días | Saldo al 30/11/2025 |
|----------------|----------------------|--------------|--------------|---------------|-----------------|----------------------|
| Deuda Pública | 10,871,591.32 | 0.00 | 0.00 | 0.00 | 0.00 | 10,871,591.32 |
| Totales | 10,871,591.32 | 0.00 | 0.00 | 0.00 | 0.00 | 10,871,591.32 |

21177 Comisiones Alivios Externos por Pagar

El monto representa las obligaciones pendientes de pago de servicio de deuda por comisiones de alivios de deuda externa.

Análisis de Antigüedad de Saldos

| Institución | 0 a 30 días | 31 a 60 días | 61 a 90 días | 91 a 180 días | Más de 180 días | Saldo al 30/11/2025 |
|----------------|---------------------|--------------|--------------|---------------|-----------------|---------------------|
| Deuda Pública | 5,038,240.90 | 0.00 | 0.00 | 0.00 | 0.00 | 5,038,240.90 |
| Totales | 5,038,240.90 | 0.00 | 0.00 | 0.00 | 0.00 | 5,038,240.90 |

NOTA 57

2118 Devoluciones por Pagar

El saldo refleja las devoluciones de impuestos reconocidos como ingresos de gestiones anteriores, y que se han cobrado o retenido por adelantado en la presentación formal y material de las declaraciones de impuestos, generando exceso de pago; y que deben devolverse en la gestión vigente y subsiguientes. La cuenta está integrada por la siguiente subcuenta:



| Código | Descripción | 30/11/2025 | 30/11/2024 | Variación |
|----------------|-----------------------------------|--------------------------|--------------------------|-------------------------|
| 21181 | Devolución de Impuestos por Pagar | 22,493,804,144.84 | 16,289,500,833.25 | 6,204,303,311.59 |
| Totales | | 22,493,804,144.84 | 16,289,500,833.25 | 6,204,303,311.59 |

La variación en la cuenta se debe a asientos manuales para contabilizar los impuestos tributarios y aduaneros pagados de más por los obligados tributarios, registros realizados por el Servicio de Administración de Rentas y Administración de Aduanas de Honduras conforme a su informe; con mayor impacto en el Servicio de Administración de Rentas que registró las declaraciones juradas de impuestos presentadas por los obligados tributarios.

NOTA 58

2119 Otras Cuentas por Pagar

El saldo refleja el monto de la deuda por obligaciones a cancelar, por pagos de funcionamiento a Instituciones del Estado, pendientes de pago, que corresponden al ejercicio actual y ejercicios anteriores. La cuenta está integrada por las siguientes subcuentas:

| Código | Descripción | 30/11/2025 | 30/11/2024 | Variación |
|----------------|---------------------------------------|-----------------------|----------------------|-----------------------|
| 21191 | Préstamos al Sector Privado por Pagar | 14,960,000.00 | 10,000,000.00 | 4,960,000.00 |
| 21196 | Otras Cuentas por Pagar | 51,244,764.66 | 28,379,467.20 | 22,865,297.46 |
| 21199 | Títulos y Valores por Pagar | 167,624,453.90 | 0.00 | 167,624,453.90 |
| Totales | | 233,829,218.56 | 38,379,467.20 | 195,449,751.36 |

Los aumentos de la cuenta se deben a:

- En la subcuenta 21191 por el pago de transferencia al Banco Nacional de Desarrollo Agrícola para la ejecución del programa Crédito Solidario para la Mujer Rural y fortalecer las capacidades de gestión de las micro, pequeñas y medianas MIPYMES.
- En la subcuenta 21196, por obligaciones registradas por las instituciones de la Administración Central, que quedaron pendientes de pago al cierre de noviembre de 2025.
- En la subcuenta 21199 la Secretaría de Finanzas registró transferencia a favor del Banco Centroamericano de Integración Económica (BCIE), correspondiente a la implementación del VIII incremento de capital aprobado por la asamblea de gobernadores.



21191 Préstamos al Sector Privado por Pagar

El saldo refleja el monto préstamos otorgados por el Servicio Nacional de Emprendimiento y de Pequeños Negocios y el Programa de la Red Solidaria, para la ejecución de programas prioritarios del Gobierno.

Análisis de Antigüedad de Saldos

| Institución | 0 a 30 días | 31 a 60 días | 61 a 90 días | 91 a 180 días | Más de 180 días | Saldo al 30/11/2025 |
|--|----------------------|--------------|--------------|---------------|-----------------|----------------------|
| Servicio Nacional de Emprendimiento y de Pequeños Negocios | 14,960,000.00 | 0.00 | 0.00 | 0.00 | 0.00 | 14,960,000.00 |
| Totales | 14,960,000.00 | 0.00 | 0.00 | 0.00 | 0.00 | 14,960,000.00 |

21196 Otras Cuentas por Pagar

El saldo refleja el monto de la deuda por obligaciones a cancelar, por gastos de funcionamiento de Instituciones del Estado, pendientes de pago.

Análisis de Antigüedad de Saldos

| Institución | 0 a 30 días | 31 a 60 días | 61 a 90 días | 91 a 180 días | Más de 180 días | Saldo al 30/11/2025 |
|---|---------------------|-------------------|--------------|----------------------|----------------------|----------------------|
| Secretaría de Educación | 0.00 | 0.00 | 0.00 | 1,524,999.97 | 0.00 | 1,524,999.97 |
| Secretaría de Salud | 0.00 | 112,367.65 | 0.00 | 0.00 | 831,421.25 | 943,788.90 |
| Secretaría de Relaciones Exteriores y Cooperación Internacional | 2,757,172.24 | 0.00 | 0.00 | 0.00 | 0.00 | 2,757,172.24 |
| Secretaría de Finanzas | 0.00 | 0.00 | 0.00 | 0.00 | 15,700,000.00 | 15,700,000.00 |
| Programa Nacional de Desarrollo Rural y Urbano Sostenible | 0.00 | 0.00 | 0.00 | 0.00 | 56,333.90 | 56,333.90 |
| Secretaría de Recursos Naturales y Ambiente | 0.00 | 0.00 | 0.00 | 90,285.60 | 0.00 | 90,285.60 |
| Servicios Financieros de la Administración Central | 200,681.18 | 0.00 | 0.00 | 29,971,502.87 | 0.00 | 30,172,184.05 |
| Totales | 2,957,853.42 | 112,367.65 | 0.00 | 31,586,788.44 | 16,587,755.15 | 51,244,764.66 |

21199 Títulos y Valores por Pagar

El saldo refleja las asignaciones por concepto de desembolsos destinados a realizar inversiones financieras mediante aportes de capital a empresas no financieras y financieras del sector privado.



Análisis de Antigüedad de Saldos

| Institución | 0 a 30 días | 31 a 60 días | 61 a 90 días | 91 a 180 días | Más de 180 días | Saldo al 30/11/2025 |
|------------------------|-----------------------|--------------|--------------|---------------|-----------------|-----------------------|
| Secretaría de Finanzas | 167,624,453.90 | 0.00 | 0.00 | 0.00 | 0.00 | 167,624,453.90 |
| Totales | 167,624,453.90 | 0.00 | 0.00 | 0.00 | 0.00 | 167,624,453.90 |

NOTA 59

2131 Fondos de Tercero en Custodia y Garantía

El saldo refleja el monto total de los valores adeudados a terceros, recibidos en custodia para su devolución posterior; fondos de las Instituciones Descentralizadas, Empresas Públicas, Universidades y Gobiernos Locales que operan con la CUT; y Retenciones efectuadas a los Productores para ser aplicado a los Préstamos, que los mismos mantienen con los Bancos Fiduciarios; y está integrada por las siguientes subcuentas:

| Código | Descripción | 30/11/2025 | 30/11/2024 | Variación |
|----------------|--|-------------------------|-------------------------|--------------------------|
| 21311 | Fondos de Terceros Recibidos en Custodia | 27,179,452.18 | 26,539,587.03 | 639,865.15 |
| 21312 | Fondos de Terceros Recibidos en Garantía | 98,286,983.66 | 86,318,284.17 | 11,968,699.49 |
| 21313 | Fondos de Terceros en la CUT | 2,473,246,144.05 | 4,828,268,779.56 | -2,355,022,635.51 |
| 21314 | Embargos Judiciales en Custodia | 328,280,090.45 | 205,417,912.61 | 122,862,177.84 |
| Totales | | 2,926,992,670.34 | 5,146,544,563.37 | -2,219,551,893.03 |

1. El saldo de la subcuenta 21312 Fondos de Terceros Recibidos en Garantía debe ser consistente con el saldo de la cuenta bancaria No. 11101010003342 TGR-Garantía por Ejecución de Contratos 2002-2, la diferencia reflejada entre las dos cuentas se debe a registros realizados para el pago de devolución al beneficiario final.
2. El saldo de la subcuenta 21313 Fondos de Terceros en la CUT debe ser consistente con la sumatoria de saldos de las Instituciones Descentralizadas, Empresas Públicas, Universidades y la Alcaldía Municipal del Distrito Central registradas en la subcuenta 11121 Cuenta Única de Tesorería, la diferencia reflejada entre las dos subcuentas se debe a:
 - En la alcaldía Municipal del Distrito Central, la Secretaría de Gobernación, Justicia y Descentralización institución cabecera, no ha registrado en el Sistema de Administración Financiera Integrada, los formularios de Ejecución de Gastos (F-01) por el traslado de los fondos de la Cuenta Especial a las Libretas Operativas de la Cuenta Única del Tesoro; traslados que se realizaron durante la gestión 2025.



- En la Empresa Nacional de Energía Eléctrica, la Secretaría de Energía, institución cabecera, no ha registrado en el Sistema de Administración Financiera Integrada, el total de formularios de Ejecución de Gastos (F-01) por el traslado de los fondos de la Cuenta Especial a las Libretas Operativas de la Cuenta Única del Tesoro; traslados que se realizaron durante la gestión 2025 y por formularios Modificación a la Ejecución de Gastos F-07 de reversión y relacionados con la cuenta contable 11316 Cuentas por Cobrar Corrientes, que combinaron dos entes contables.
 - En el Instituto Nacional de Estadísticas, la Secretaría de la Presidencia, institución cabecera, no registró en el Sistema de Administración Financiera Integrada, los Documentos de Ejecución del Gasto (F-01) por el monto total de los traslados de fondos de la Cuenta Especial a las Libretas Operativas de la Cuenta Única del Tesoro; traslados que se realizaron durante la gestión 2025.
 - En la Empresa Nacional Portuaria corresponde a asientos manuales registrados por fluctuación cambiaria que no afectaron el código del auxiliar de la institución.
3. El saldo de la subcuenta 21314 Embargos Judiciales en Custodia debe ser consistente con el saldo de la cuenta bancaria No. 11101010003334 TGR-Cuenta de Embargos 2002-2, la diferencia reflejada entre las dos cuentas se debe a valores deducidos por órdenes judiciales, pendientes de transferir de la Cuenta Única del Tesoro (CUT) a la Cuenta de Embargos.

Las variaciones en la cuenta se deben:

Aumentos:

- En la subcuenta 21311 por el registro de los valores adeudados a terceros, en concepto de impuesto sobre venta, impuestos por servicios de vías públicas y tributos al consumo de combustible utilizados en la generación de energía eléctrica
- En la subcuenta 21312 por el registro de las obligaciones correspondientes a garantías, retenidas a los Contratistas por las obras en ejecución, pendientes de pago al cierre de octubre de 2025.
- La subcuenta 21314 por el registro de embargos ejecutados por órdenes judiciales recibidas de Juzgados nacionales.

Disminución:

- En la subcuenta 21313 por la ejecución de Fondos que las Instituciones Descentralizadas realizan en la Cuenta Única de la Tesorería, con mayor impacto en la Empresa Nacional Portuaria y la Empresa Nacional de Energía Eléctrica.



21311 Fondos de Tercero Recibidos en Custodia

El saldo refleja el monto total de los valores adeudados a terceros, por concepto de impuesto sobre venta, impuestos por servicios de vías públicas y tributos al consumo de combustible utilizados en la generación de energía eléctrica, para una devolución posterior; así como fondos provenientes del Programa Alianza Corredor Seco.

| Descripción | 30/11/2025 | 30/11/2024 | Variación |
|--|----------------------|----------------------|-------------------|
| Deuda Pública | 2,735,783.19 | 2,735,783.19 | 0.00 |
| Secretaría de Infraestructura y Transporte | 1,205,678.31 | 1,205,678.31 | 0.00 |
| Servicios Financieros de la Administración Central | 23,237,990.68 | 21,042,325.53 | 2,195,665.15 |
| sin auxiliar | 0.00 | 1,555,800.00 | -1,555,800.00 |
| Totales | 27,179,452.18 | 26,539,587.03 | 639,865.15 |

21312 Fondos de Terceros Recibidos en Garantía

El saldo refleja el monto de los fondos propiedad de terceros, retenidos a los contratistas para garantía de las obras de construcción y otros servicios técnicos profesionales que requieren garantía de trabajo.

| Descripción | 30/11/2025 | 30/11/2024 | Variación |
|--|----------------------|----------------------|----------------------|
| Secretaría de Finanzas | 97,458,715.55 | 86,068,487.19 | 11,390,228.36 |
| Servicios Financieros de la Administración Central | 828,268.11 | 249,796.98 | 578,471.13 |
| Totales | 98,286,983.66 | 86,318,284.17 | 11,968,699.49 |

21313 Fondos de Terceros en la CUT

El saldo refleja el monto de los fondos de las Instituciones Descentralizadas, Empresas Públicas, y Gobiernos locales que operan con la CUT, los cuales son recibidos de manera transitoria en la cuenta Única de Tesorería (CUT), y registrados en sus respectivas libretas, por concepto de ingresos propios, transferencias y otras operaciones, que deben ser operados de acuerdo con lo ordenado por sus titulares y autoridades.

| Descripción | 30/11/2025 | 30/11/2024 | Variación |
|--|----------------|-----------------|----------------|
| Alcaldía Municipal del Distrito Central | -27,790,969.33 | -142,458,692.10 | 114,667,722.77 |
| Comisión para la Defensa y Promoción de la Competencia | 33,136,762.24 | 21,797,588.46 | 11,339,173.78 |
| Comité Nacional de Prevención Contra la Tortura, Tratos Crueles, Inhumanos o Degradantes | 2,749,247.09 | 5,317,950.34 | -2,568,703.25 |



| Descripción | 30/11/2025 | 30/11/2024 | Variación |
|---|-------------------------|-------------------------|--------------------------|
| Confederación Deportiva Autónoma de Honduras (CONDEPAH) | 12,071,433.71 | 9,600,529.74 | 2,470,903.97 |
| Consejo Nacional Supervisor de Cooperativas | 63,086,521.93 | 54,696,572.76 | 8,389,949.17 |
| Empresa de Correos de Honduras | 5,046,871.24 | 7,269,705.72 | -2,222,834.48 |
| Empresa Hondureña de Telecomunicaciones | 54,397.87 | 0.00 | 54,397.87 |
| Empresa Nacional de Energía Eléctrica | 337,292,486.04 | 1,402,420,800.07 | -1,065,128,314.03 |
| Empresa Nacional Portuaria | 525,313,022.05 | 1,470,262,673.50 | -944,949,651.45 |
| Ferrocarril Nacional de Honduras | 12,067,065.98 | 7,027,725.22 | 5,039,340.76 |
| Instituto Hondureño de Antropología e Historia | 46,005,456.28 | 33,215,178.60 | 12,790,277.68 |
| Instituto Hondureño de Ciencia, Tecnología e Innovación | 101,638,445.31 | 21,088,670.56 | 80,549,774.75 |
| Instituto Hondureño de Mercadeo Agrícola | 67,692,348.97 | 219,456,801.66 | -151,764,452.69 |
| Instituto Hondureño de Turismo | 874,249,963.58 | 786,189,435.70 | 88,060,527.88 |
| Instituto Hondureño para la Prevención y Tratamiento del Alcoholismo, Drogadicción y Farmacodependencia | 85,440,238.50 | 75,479,655.48 | 9,960,583.02 |
| Instituto Nacional Agrario | 93,502,971.94 | 72,975,986.41 | 20,526,985.53 |
| Instituto Nacional de Estadísticas | -111,555,473.59 | 70,767,407.20 | -182,322,880.79 |
| Servicio Autónomo Nacional de Acueductos y Alcantarillados | 146,540,338.59 | 167,272,728.05 | -20,732,389.46 |
| Suplidora Nacional de Productos Básicos | 120,591,121.79 | 177,157,620.11 | -56,566,498.32 |
| Universidad de Ciencias Forestales | 32,952,813.81 | 120,891,252.63 | -87,938,438.82 |
| Universidad Nacional de Agricultura | 52,366,556.60 | 247,839,189.45 | -195,472,632.85 |
| Sin Auxiliar | 794,523.45 | 0.00 | 794,523.45 |
| Totales | 2,473,246,144.05 | 4,828,268,779.56 | -2,355,022,635.51 |

Los saldos negativos en la Alcaldía Municipal del Distrito Central y en el Instituto Nacional de Estadísticas se deben a que la Secretaría de Gobernación, Justicia y Descentralización y la Secretaría de la Presidencia instituciones cabecera, respectivamente, no han registrado en el Sistema de Administración Financiera Integrada, los documentos de Ejecución de Gastos (F-01) por el traslado de los fondos de la Cuenta Especial a las Libretas Operativas de la Cuenta Única del Tesoro; traslados que se realizaron durante la gestión 2025.

21314 Embargos Judiciales en Custodia

El saldo refleja el monto de los fondos ordenados retener como embargos por órdenes judiciales, pertenecientes a servidores públicos y proveedores del gobierno, para transferirse a



terceros o mantenerlos en custodia hasta que los respectivos jueces determinen su destino. Las deducciones por embargos se clasifican por:

- 1. Embargos Sueldos Administrativo:** son las deducciones aplicadas sobre salarios de los funcionarios que laboran en las Instituciones de la Administración Central, exceptuando a los docentes.
- 2. Embargos Beneficios Administrativo:** son las deducciones aplicadas sobre los decimotercer y decimocuarto salario, y bonificación de vacaciones de los funcionarios que laboran en las Instituciones de la Administración Central, exceptuando a los docentes.
- 3. Embargos Sueldo Docentes:** son las deducciones aplicadas sobre salarios y vacaciones de los docentes que laboran para la Secretaría de Educación.
- 4. Embargos ENEE:** son las deducciones aplicadas sobre salarios y vacaciones de los funcionarios que laboran para la Empresa Nacional de Energía Eléctrica (ENEE).

| Descripción | 30/11/2025 | 30/11/2024 | Variación |
|------------------------------------|-----------------------|-----------------------|-----------------------|
| Embargos Sueldo Administrativo | 2,374,168.24 | 2,217,759.95 | 156,408.29 |
| Embargos Beneficios Administrativo | 321,433,874.11 | 198,647,387.11 | 122,786,487.00 |
| Embargos Sueldo Docentes | 3,393,327.34 | 3,402,648.37 | -9,321.03 |
| Embargos ENEE | 1,078,720.76 | 1,150,117.18 | -71,396.42 |
| Totales | 328,280,090.45 | 205,417,912.61 | 122,862,177.84 |

NOTA 60

2141 Cuentas por Pagar de Ejercicios Anteriores

El saldo refleja el monto total de las cuentas por pagar a proveedores y contratistas, que no fueron pagados en el año que se devengaron, y está integrado por las siguientes cuentas:

| Código | Descripción | 30/11/2025 | 30/11/2024 | Variación |
|----------------|---|-----------------------|-------------------------|------------------------|
| 21411 | Cuentas por Pagar Comerciales de Ejercicios Anteriores | 326,809,032.19 | 640,626,309.46 | -313,817,277.27 |
| 21412 | Cuentas por Pagar Contratistas de Ejercicios Anteriores | 158,603,984.43 | 429,718,157.76 | -271,114,173.33 |
| 21413 | Otras Cuentas por pagar de Ejercicios Anteriores | 1,002,169.85 | 594,768.21 | 407,401.64 |
| Totales | | 486,415,186.47 | 1,070,939,235.43 | -584,524,048.96 |



Las variaciones en la cuenta se deben a:

Aumento:

- En la subcuenta 21413 por la conversión de formularios de ejecución del gasto de la gestión 2024 a la gestión 2025, que a la fecha se encuentran pendientes de pago; siendo el Poder Judicial la Institución que refleja mayor obligación.

Disminuciones:

- En la subcuenta 21411 por el pago de formularios de ejecución del gasto de la gestión 2024 a la gestión 2025.
- En la subcuenta 21412, porque la Secretaría de Infraestructura y Transporte canceló el total de documentos convertidos de la gestión 2024 a la gestión 2025.

21411 Cuentas por Pagar Comerciales de Ejercicios Anteriores

El saldo refleja el monto de los gastos por servicios públicos, contratos de arrendamiento, viáticos, servicios de alimentación en capacitaciones, pasajes, entre otros gastos, que no se pagaron en el año que se devengaron.

21412 Cuentas por Pagar Contratistas de Ejercicios Anteriores

Refleja los valores adeudados por contratos de construcción, reparación, mantenimiento y supervisión de proyectos en ejecución, que no se pagaron en el año que se devengaron.

21413 Otras Cuentas por pagar de Ejercicios Anteriores

El saldo refleja las obligaciones contraídas por Servicios Financieros de la Administración Central, el Poder Judicial y el Ministerio Público, que no se pagaron en el año que se devengaron.

NOTA 61

2142 Sueldos por Pagar de Ejercicios Anteriores

El saldo refleja el monto de las obligaciones por sueldos y salarios al personal de las Secretarías de Estado mediante planillas por personal permanente, de contrato y jornales, honorarios profesionales y gastos de representación a funcionarios de las Secretarías de Estado, que no fueron pagados en el año que se devengaron; y está integrado por las siguientes cuentas:

| Código | Descripción | 30/11/2025 | 30/11/2024 | Variación |
|--------|---|---------------|---------------|--------------|
| 21421 | Sueldos por Pagar Funcionarios de Ejercicios Anteriores | 33,976,881.64 | 34,597,369.01 | -620,487.37 |
| 21422 | Sueldos por pagar Docentes de Ejercicios Anteriores | 5,157,635.08 | 2,762,170.77 | 2,395,464.31 |



| Código | Descripción | 30/11/2025 | 30/11/2024 | Variación |
|----------------|--|-----------------------|-----------------------|----------------------|
| 21424 | Gastos de Representación por Pagar de Ejercicios Anteriores | 1,652,999.65 | 2,007,894.54 | -354,894.89 |
| 21425 | Otros Servicios No Personales por Pagar de Ejercicios Anteriores | 96,208,293.27 | 99,191,821.99 | -2,983,528.72 |
| Totales | | 136,995,809.64 | 138,559,256.31 | -1,563,446.67 |

Las variaciones en la cuenta se deben a:

Aumento:

- En la subcuenta 21422 es por el registro de la conversión de documentos de ejecución del gasto, de la gestión 2024 a la gestión 2025.

Disminuciones:

- En las subcuentas 21421, 21424 y 21425 por el pago de documentos convertidos de la gestión 2024 a la gestión 2025.

21421 Sueldos por Pagar Funcionarios de Ejercicios Anteriores

El saldo refleja el monto de las obligaciones por sueldos y salarios al personal de las secretarías de Estado mediante planillas por personal permanente, de contrato y jornales; que no se pagaron en el año que se devengaron.

21422 Sueldos por Pagar Docentes de Ejercicios Anteriores

El saldo refleja el monto de las obligaciones por sueldos y salarios de Docentes, que no se pagaron en el año que se devengaron.

21424 Gastos de Representación por Pagar de Ejercicios Anteriores

El saldo refleja las erogaciones efectuadas para funcionarios que ejercen funciones de dirección o administración en cualquier dependencia del Estado, para representarlas en congresos, convenciones, reuniones de trabajo, de análisis o en general en la atención de asuntos relacionados con su cargo, que no se pagaron en el año que se devengaron.

21425 Otros Servicios No Personales por Pagar de Ejercicios Anteriores

El saldo refleja el monto de las obligaciones por honorarios profesionales a personas y empresas de servicio nacionales y extranjeras contratadas por las Secretarías de Estado, que no se pagaron en el año que se devengaron.



NOTA 62

2143 Contribuciones y Deducciones por Pagar de Ejercicios Anteriores

El saldo refleja el monto de las obligaciones patronales, deducciones a empleados y pago de prestaciones sociales, que no se pagaron en el año que se devengaron. Es un pasivo financiero que comprende transacciones con partes relacionadas y está integrada por las siguientes subcuentas:

| Código | Descripción | 30/11/2025 | 30/11/2024 | Variación |
|----------------|--|-----------------------|-----------------------|------------------------|
| 21431 | Contribuciones Patronales por Pagar de Ejercicios Anteriores | 181,303,287.98 | 487,096,124.49 | -305,792,836.51 |
| 21433 | Beneficios y Compensaciones por Pagar de Ejercicios Anteriores | 71,260,047.76 | 66,072,446.31 | 5,187,601.45 |
| 21434 | Deducciones por Pagar de Ejercicios Anteriores | 95,539.33 | 95,539.33 | 0.00 |
| Totales | | 252,658,875.07 | 553,264,110.13 | -300,605,235.06 |

Las variaciones en la cuenta se deben a:

Aumento:

- En la subcuenta 21433 por la conversión de documentos de ejecución del gasto, de la gestión 2024 a la gestión 2025.

Disminución:

- En la subcuenta 21431 por el pago de documentos convertidos de la gestión 2024 a la gestión 2025.

21431 Contribuciones Patronales por Pagar de Ejercicios Anteriores

El saldo de refleja el monto de las obligaciones patronales hacia entes públicos y privados, que no se pagaron en el año que se devengaron.

21433 Beneficios y Compensaciones por Pagar de Ejercicios Anteriores

El saldo refleja el monto de las obligaciones por pago de prestaciones sociales y otras retribuciones al personal, que no se pagaron en el año que se devengaron.

21434 Deducciones por Pagar de Ejercicios Anteriores

El saldo de refleja las obligaciones que tiene la Tesorería General de la República hacia Entes Públicos y Privados como ser (cooperativas, bancos, sindicatos e instituciones de seguridad social), que no se pagaron en el año que se devengaron.



NOTA 63

2144 Cargas Fiscales por Pagar de Ejercicios Anteriores

El saldo representa el monto adeudado por tasas e impuestos u otras obligaciones fiscales semejantes y las multas y recargos sobre estos impuestos, que no fueron pagados en el año que se devengaron; y está integrado por las siguientes subcuentas:

| Código | Descripción | 30/11/2025 | 30/11/2024 | Variación |
|----------------|---|----------------------|----------------------|-------------------|
| 21441 | Impuestos por Pagar de Ejercicios Anteriores | 346,968.31 | 437,253.91 | -90,285.60 |
| 21442 | Derechos y Tasas por Pagar Ejercicios Anteriores | 2,574,755.69 | 2,669,828.73 | -95,073.04 |
| 21443 | Multas y Recargos por Pagar Ejercicios Anteriores | 23,765.61 | 23,765.61 | 0.00 |
| 21444 | Gastos Judiciales por Pagar Ejercicios Anteriores | 12,129,764.13 | 11,586,114.57 | 543,649.56 |
| Totales | | 15,075,253.74 | 14,716,962.82 | 358,290.92 |

Las variaciones en la cuenta se deben a:

Aumento:

- En la subcuenta 21444 por el registro de la conversión de documentos de ejecución del gasto, de la gestión 2024 a la gestión 2025.

Disminuciones:

- En las subcuentas 21441 y 21442 por el pago de documentos convertidos de la gestión 2024 a la gestión 2025.

21441 Impuestos por Pagar de Ejercicios Anteriores

El saldo representa el monto adeudado por tasas e impuestos u otras obligaciones fiscales semejantes, que no se pagaron en el año que se devengaron.

21442 Derechos y Tasas por Pagar de Ejercicios Anteriores

El saldo representa el monto adeudado por tasas e impuestos u otras obligaciones fiscales semejantes, que no se pagaron en el año que se devengaron.

21443 Multas y Recargos por Pagar de Ejercicios Anteriores

El saldo de la subcuenta corresponde a gastos ejecutados por las Secretaría de Educación y Salud, que no se pagaron en el año que se devengaron.



21444 Gastos Judiciales por Pagar de Ejercicios Anteriores

El saldo representa el monto adeudado por demandas al Estado de Honduras, por diferencias en contratos de rehabilitación de carreteras, y sentencias judiciales emitidas para el reintegro y pago de salarios dejados de percibir, que no se pagaron en el año que se devengaron.

NOTA 64

2145 Transferencias y Subsidios por Pagar de Ejercicios Anteriores

El saldo refleja el monto de las transferencias otorgados por el Gobierno a las diferentes instituciones del sector público y los subsidios que el Gobierno otorga a terceros, que no se pagaron en el año que se devengaron. Está integrado por las siguientes subcuentas:

| Código | Descripción | 30/11/2025 | 30/11/2024 | Variación |
|----------------|---|-------------------------|-------------------------|----------------------|
| 21451 | Transferencias al Sector Público por Pagar de Ejercicios Anteriores | 4,061,417,819.84 | 4,426,435,925.67 | -365,018,105.83 |
| 21452 | Transferencias al Sector Privado por Pagar de Ejercicios Anteriores | 801,677,969.75 | 402,633,693.38 | 399,044,276.37 |
| 21453 | Subsidios al Sector Público por Pagar de Ejercicios Anteriores | 27,461,331.00 | 27,461,331.00 | 0.00 |
| 21454 | Subsidios al Sector Privado por Pagar de Ejercicios Anteriores | 1,071,476.49 | 1,019,636.49 | 51,840.00 |
| 21457 | Transferencias al Sector Externo por Pagar de Ejercicios Anteriores | 29,149,755.10 | 24,778,353.38 | 4,371,401.72 |
| Totales | | 4,920,778,352.18 | 4,882,328,939.92 | 38,449,412.26 |

Las variaciones en la cuenta se deben a:

Aumentos:

- En las subcuentas 21452, 21454 y 21457 por el registro de la conversión de documentos de ejecución del gasto, de la gestión 2024 a la gestión 2025.

Disminución:

- En las subcuentas 21451 por el pago de transferencias registradas por la Secretaría de Energía a favor de la Empresa Nacional de Energía Eléctrica.

21451 Transferencias al Sector Público por Pagar de Ejercicios Anteriores

El saldo refleja el monto de las transferencias otorgadas por el Gobierno a las diferentes Instituciones del Sector Público, como: Universidades Nacionales e Instituciones Descentralizadas, para ejecutar gastos de funcionamiento, o ejecutar proyectos de inversión, que no se pagaron en el año que se devengaron.



21452 Transferencias al Sector Privado por Pagar de Ejercicios Anteriores

El saldo refleja el monto de las transferencias otorgadas por el Gobierno a las diferentes Instituciones del Sector Privado, como: Hospitales, Asociaciones Hondureñas, programas Nacionales y Organizaciones no Gubernamentales, que no se pagaron en el año que se devengaron.

21453 Subsidios al Sector Público por Pagar de Ejercicios Anteriores

El saldo que refleja corresponde a subsidios otorgados a las diferentes Instituciones del Sector Público, como: Universidades Nacionales e Instituciones Descentralizadas, para ejecutar gastos de funcionamiento, o ejecutar proyectos de inversión, que no se pagaron en el año que se devengaron.

21454 Subsidios al Sector Privado por Pagar de Ejercicios Anteriores

El saldo refleja el monto de los subsidios otorgados por el Gobierno a las diferentes Instituciones del Sector Privado, como: Hospitales, Asociaciones Hondureñas, programas Nacionales, Organizaciones no Gubernamentales y al sector transporte, que no se pagaron en el año que se devengaron.

21457 Transferencias al Sector Externo por Pagar de Ejercicios Anteriores

El saldo refleja el monto de las transferencias realizadas por las Instituciones de la Administración Central, a las diferentes Instituciones y Asociaciones del Sector Externo a las que están adscritas, que no se pagaron en el año que se devengaron.

NOTA 65

2147 Deuda Pública Interna por Pagar de Ejercicios Anteriores

El saldo representa el servicio de deuda por vencimiento de comisiones de deuda pública interna, que no se pagaron en el año que se devengaron.

| Código | Descripción | 30/11/2025 | 30/11/2024 | Variación |
|----------------|---|-------------------|-------------------|------------------|
| 21473 | Comisiones y otros Gastos de Deuda Pública Interna por Pagar de Ejercicios Ante | 1,393.88 | 1,393.88 | 0.00 |
| Totales | | 1,393.88 | 1,393.88 | 0.00 |

NOTA 66

2149 Préstamos y Títulos por Pagar de Ejercicios Anteriores

El saldo representa los préstamos otorgados a la Empresa Nacional de Energía Eléctrica y al Banco Hondureño para la Producción y la Vivienda, devengados en gestiones anteriores.



| Código | Descripción | 30/11/2025 | 30/11/2024 | Variación |
|----------------|---|----------------------|-----------------------|------------------------|
| 21497 | Préstamos a Empresas Públicas No Financieras por Pagar de Ejercicios Anteriores | 34,175,171.56 | 34,175,171.56 | 0.00 |
| 21498 | Préstamos a Empresas Públicas Financieras por Pagar de Ejercicios Anteriores | 0.00 | 119,122,336.00 | -119,122,336.00 |
| Totales | | 34,175,171.56 | 153,297,507.56 | -119,122,336.00 |

La variación en la subcuenta 21498 se debe al pago de los documentos convertidos de la gestión 2024 a la gestión 2025.

21497 Préstamos a Empresas Públicas No Financieras por Pagar de Ejercicios Anteriores

El saldo refleja el préstamo reasignado entre la Secretaría de Finanzas y la Empresa Nacional de Energía Eléctrica, otorgado con fondos del Bono Soberano de la República de Honduras.

21498 Préstamos a Empresas Públicas Financieras por Pagar de Ejercicios Anteriores

El saldo refleja el préstamo reasignado entre la Secretaría de Finanzas y el Banco Hondureño para la Producción y la Vivienda, otorgado con fondos del Préstamo BCIE 2248, tramo A.

NOTA 67

2151 Fondos por Reintegrar

El saldo refleja el monto total de la obligación que contraen las Instituciones de la Administración Central por los préstamos, que la Secretaría de Finanzas les otorga mediante Decretos o Acuerdos Legales, para restituirse en un plazo de doce meses, con la disponibilidad de los recursos presupuestados y/o los desembolsos que recibirá de los organismos externos.

| Descripción | Fecha del Contrato | 30/11/2025 | 30/11/2024 | Variación |
|---------------------------------------|--------------------|----------------------|----------------------|-------------|
| Secretaría de Agricultura y Ganadería | 19/11/2014 | 15,000,000.00 | 15,000,000.00 | 0.00 |
| Totales | | 15,000,000.00 | 15,000,000.00 | 0.00 |

NOTA 68

2181 Fideicomiso por Pagar de Ejercicios Anteriores

El saldo de esta cuenta refleja las obligaciones por los montos invertidos en cada uno de los proyectos bajo la figura de Fideicomiso, que se encuentran pendientes de pago y que corresponden a gestiones anteriores.



| Código | Descripción | 30/11/2025 | 30/11/2024 | Variación |
|----------------|--|-----------------------|-----------------------|-----------------------|
| 21811 | Fondos en Fideicomiso por Pagar de Ejercicios Anteriores | 551,843,253.92 | 587,616,066.92 | -35,772,813.00 |
| Totales | | 551,843,253.92 | 587,616,066.92 | -35,772,813.00 |

La variación se debe a la reversión de documentos pendientes de pago, realizadas por el proceso de liquidación de los fideicomisos con base a lo establecido en los Decretos Legislativo No. 66-2022, No. 157-2022, Decreto Ejecutivo PCM-009-2022, y Acuerdo Ejecutivo 395-2022 Reglamento para la regulación de la ejecución del Decreto Legislativo No.66-2022, que ordena la rescisión y liquidación de los contratos o convenios de fideicomisos.

Del total de L21,169,869,793.83 reflejado en la cuenta 1141 Fondos en Fideicomiso, se encuentra como devengado a pagar de años anteriores el monto de L551,843,253.92 el cual está integrado por: L410,833,333.67 saldo que la institución fideicomisaria deberá realizar la reversión de los formularios de Ejecución de Gastos F-01 que integran el saldo, como parte de proceso de liquidación de los fideicomisos y L141,009,920.25 que está pendiente de pago al Fideicomiso Centro Cívico Gubernamental.

NOTA 69

2211 Deuda de Largo Plazo

El saldo que refleja la subcuenta 22112 Deuda por Pagar por Contratos de Alianzas Públicas Privadas representa la deuda proveniente de acuerdos de concesión en el marco de las Alianza Público Privada, bajo el modelo del pasivo financiero; donde el Gobierno de Honduras tiene una obligación de compensar al operador por la Construcción, Operación o actualización de un activo de servicio de concesión, mediante una serie predeterminada de pagos y contabiliza el pasivo reconocido como un pasivo financiero.

| Código | Descripción | 30/11/2025 | 30/11/2024 | Variación |
|----------------|---|-------------------------|-------------------------|-----------------------|
| 22111 | Documentos y Efectos por Pagar de Largo Plazo | 24,446,300.00 | 0.00 | 24,446,300.00 |
| 22112 | Deuda por Pagar por Contratos de Alianzas Publicas Privadas | 6,723,919,953.49 | 6,340,281,307.32 | 383,638,646.17 |
| Totales | | 6,748,366,253.49 | 6,340,281,307.32 | 408,084,946.17 |

Los aumentos en la cuenta se deben a:

- En la subcuenta 22111 se debe al registro de un asiento manual que erróneamente afectó esta subcuenta.



- En la subcuenta 22112 es por el reconocimiento de la deuda al 30 de noviembre de 2025, por las inversiones ejecutadas por el concesionario Desarrolladora y Operadora de Infraestructura de Honduras S.A. de C.V., por la construcción del Centro Cívico Gubernamental.

22112 Deuda por Pagar por Contratos de Alianzas Publicas Privadas

| Descripción Construcción en Concesión | Nombre del Proyecto | 30/11/2025 | 30/11/2024 | Variación |
|---|--|-------------------------|-------------------------|-----------------------|
| Edificio que alberga las Instituciones del Estado | Centro Cívico Gubernamental José Cecilio del Valle | 6,723,919,953.49 | 6,340,281,307.32 | 383,638,646.17 |
| Totales | | 6,723,919,953.49 | 6,340,281,307.32 | 383,638,646.17 |

NOTA 70

2221 Deuda Pública Interna

El saldo de esta cuenta representa el endeudamiento interno del Gobierno de Honduras a Largo Plazo, originado por la venta de Títulos y Valores (Bonos) vendidos en el mercado, a un Plazo de vencimiento mayor a doce meses, con el objetivo de captar recursos financieros (efectivo) para el cumplimiento de obligaciones de pago; estas obligaciones pueden pagarse totalmente a la fecha de vencimiento o antes de la fecha pueden permutarse a un nuevo plazo, y tasa de interés según acuerdo con el tenedor del título.

Del total del saldo que refleja esta cuenta, existe una parte que fue vendida en dólares y será pagada en dólares, por lo tanto, el saldo de esta cuenta se ajusta mensualmente de acuerdo con la fluctuación en el tipo cambio del dólar respecto al lempira. Esta cuenta es un Pasivo Financiero medido a costo amortizado.

| Código | Descripción | 30/11/2025 | 30/11/2024 | Variación |
|---------|--------------------|---------------|---------------|---------------|
| GI00001 | DEUDA AGRARIA | 2,259,345.28 | 3,221,466.05 | -962,120.77 |
| GI00002 | DEUDA AGRARIA | 18,558,974.87 | 21,383,824.97 | -2,824,850.10 |
| GI00003 | DEUDA AGRARIA | 8,794,547.16 | 10,658,383.23 | -1,863,836.07 |
| GI00073 | BONOS CONADI "A" | 288,655.26 | 288,655.26 | 0.00 |
| GI00081 | BONOS CONADI "A" | 371,724.73 | 371,724.73 | 0.00 |
| GI00111 | MELVA RUBY VASQUEZ | 92,576.29 | 92,576.29 | 0.00 |
| GI00142 | BONOS CONADI "A" | 495,062.33 | 495,062.33 | 0.00 |
| GI00149 | BONOS CONADI "A" | 33,266.72 | 33,266.72 | 0.00 |
| GI00182 | BONOS CONADI "A" | 133,158.00 | 133,158.00 | 0.00 |



| Código | Descripción | 30/11/2025 | 30/11/2024 | Variación |
|----------------|---------------------------------|---------------------------|---------------------------|--------------------------|
| GI00229 | BONOS ESPECIALES DEUDA AGRARIA | 282,708,000.00 | 285,126,000.00 | -2,418,000.00 |
| GI00232 | BONOS/LETRAS GOB DE HOND.(GDH) | 0.00 | -949,293.03 | 949,293.03 |
| GI00233 | B. GOBIERNO DE HONDURAS (GDH) | 223,106,000.00 | 1,048,372,000.00 | -825,266,000.00 |
| GI00235 | BONOS/LETRAS GOB.HOND(GDH) | 0.00 | 2,380,868,000.00 | -2,380,868,000.00 |
| GI00239 | BONOS/LETRAS GOB DE HON(GDH) | 1,670,998,000.00 | 4,914,093,000.00 | -3,243,095,000.00 |
| GI00240 | B/LET. GOB.HON.PERMUTAS(GDH-P) | 0.00 | 1,426,594,000.00 | -1,426,594,000.00 |
| GI00241 | BONOS/LETRAS GOB.DE HOND(GDH) | 5,106,519,000.00 | 6,933,157,000.00 | -1,826,638,000.00 |
| GI00247 | BONOS/LETRAS GOB DE HOND(GDH) | 9,010,147,000.00 | 11,195,457,000.00 | -2,185,310,000.00 |
| GI00250 | B/LETRAS GOB DE HOND - PERMUTAS | 3,003,585,995.20 | 2,943,025,633.50 | 60,560,361.70 |
| GI00251 | BONOS-LETRAS GOB.DE HOND(GDH) | 7,709,676,000.00 | 12,355,774,000.00 | -4,646,098,000.00 |
| GI00253 | BONOS-LETRAS GOB-DE HOND(GDH) | 14,262,813,000.00 | 19,030,208,000.00 | -4,767,395,000.00 |
| GI00254 | BONOS-LETRAS GOB-DE HOND(GDH-P) | 2,652,510,000.00 | 2,652,510,000.00 | 0.00 |
| GI00259 | BONOS-LETRAS GOB-DE HOND.(GDH) | 25,186,672,000.00 | 26,463,773,000.00 | -1,277,101,000.00 |
| GI00263 | BONOS-LETRAS GOB-DE HOND.(GDH) | 36,002,312,000.00 | 36,002,312,000.00 | 0.00 |
| GI00268 | BONOS-LETRAS GOB-DE HON(GDH-P) | 1,706,975,000.00 | 1,706,975,000.00 | 0.00 |
| GI00273 | BONOS-LETRAS GOB-DE HON (GDH) | 5,871,520,000.00 | 5,871,520,000.00 | 0.00 |
| GI00279 | BONOS - LETRAS GOB-DE HON (GDH) | 17,986,821,000.00 | 16,375,089,000.00 | 1,611,732,000.00 |
| GI00281 | BONOS - LETRAS GOB-DE HON (GDH) | 18,855,627,000.00 | 4,435,256,000.00 | 14,420,371,000.00 |
| GI00284 | BONOS - LETRAS GOB-DE HON (GDH) | 19,331,706,779.27 | 0.00 | 19,331,706,779.27 |
| Totales | | 168,894,724,085.11 | 156,055,838,458.05 | 12,838,885,627.06 |

Las variaciones que a continuación se presentan, corresponden a las operaciones que a juicio profesional tienen un impacto significativo en la subcuenta 22211 Títulos y Valores de Deuda Pública Interna de Largo Plazo.



Aumentos:

- Venta en efectivo de colocación de Bonos mediante Subasta Pública, por un monto de L13,288,473,301.46
- Emisión de bonos para pago de aportes patronales, por un monto de L6,491,316,610.44
- Registro de permutas de Bonos-Letras Gobierno de Honduras por un monto de L12,472,613,000.00
- Ajustes por fluctuación en el tipo cambio de colocaciones de bonos en dólares, por un monto de L93,136,501.74
- Registro de descuentos otorgados en la colocación de Bonos mediante Subasta Pública, por un monto de L3,460,624,393.04

Disminuciones:

- Pagos de Servicio de Deuda correspondientes a vencimientos de capital, por un monto de L10,113,820,806.77
- Registro de intereses devengados, generados en Colocación de Bonos mediante Subasta Pública, por un monto de L380,842,744.26

NOTA 71

2222 Préstamos Internos del Sector Privado de Largo Plazo

Se registran los préstamos de origen interno recibidos por el Sector Privado, con plazo de vencimiento mayor a doce meses.

| Código | Descripción | 30/11/2025 | 30/11/2024 | Variación |
|----------------|--|-------------------------|-------------------------|------------------------|
| 22221 | Préstamos Internos del Sector Privado de Largo Plazo | 1,601,920,278.65 | 2,021,653,380.20 | -419,733,101.55 |
| Totales | | 1,601,920,278.65 | 2,021,653,380.20 | -419,733,101.55 |

Integrado por los acreedores siguientes:

| Acreedor | 30/11/2025 | 30/11/2024 | Variación |
|--|----------------|----------------|-----------------|
| Banco de Occidente, S.A. | 142,503,084.04 | 237,505,140.08 | -95,002,056.04 |
| Banco FICOHSA Fiduciario | 688,477,294.31 | 885,185,092.69 | -196,707,798.38 |
| Banco de América Central Honduras S.A, BAC BAMER | 214,737,926.54 | 253,781,185.92 | -39,043,259.38 |



| Acreedor | 30/11/2025 | 30/11/2024 | Variación |
|-----------------|-------------------------|-------------------------|------------------------|
| Banco Atlántida | 458,947,523.65 | 520,140,525.65 | -61,193,002.00 |
| Banco Lafise SA | 97,254,450.11 | 125,041,435.86 | -27,786,985.75 |
| Total | 1,601,920,278.65 | 2,021,653,380.20 | -419,733,101.55 |

La variación en la cuenta, con relación al 30 de noviembre de 2024, se debe a que han disminuido el valor de las amortizaciones de capital de los préstamos contratados por el Comité Técnico del Fideicomiso para la Administración del Fondo de Protección y Seguridad Poblacional que fueron renegociados por la Secretaría de Finanzas con base en el Decreto Legislativo No.66-2022 y Acuerdo Ejecutivo No.395-2022, y de los préstamos de este Fideicomiso que se contrataron entre las gestiones 2014 al 2016.

NOTA 72

2223 Préstamos Internos del Sector Público de Largo Plazo

El saldo de la cuenta representa el endeudamiento interno del Gobierno de Honduras a Largo Plazo, originado por la obtención de Préstamos a un plazo de vencimiento mayor a doce meses, con el objetivo de captar recursos financieros (efectivo) para el cumplimiento de obligaciones de pago.

| Código | Descripción | 30/11/2025 | 30/11/2024 | Variación |
|----------------|--|--------------------------|--------------------------|-------------------------|
| 22231 | Préstamos Internos de la Administración Central de Largo Plazo | 39,254,400.00 | 62,113,750.00 | -22,859,350.00 |
| 22235 | Préstamos Internos de Empresas Públicas Financieras de Largo Plazo | 52,333,154,988.07 | 48,276,623,374.47 | 4,056,531,613.60 |
| Totales | | 52,372,409,388.07 | 48,338,737,124.47 | 4,033,672,263.60 |

Las variaciones en la cuenta se deben a:

Aumento:

- En la subcuenta 22235 por el registro de desembolsos de préstamo otorgado a la Secretaría de Finanzas, según convenio de crédito BCH-SEFIN de las líneas de crédito 1 y 2 como apoyo presupuestario para atender las necesidades financieras para el ejercicio fiscal 2025.

Disminución:

- En la subcuenta 22231 por el pago del servicio de deuda, correspondiente a vencimientos de capital del préstamo Eximbank China.



22231 Préstamos Internos de la Administración Central de Largo Plazo

El saldo refleja el préstamo Eximbank China contratado por el Gobierno de Honduras a través de la Secretaría de Finanzas.

22235 Préstamos Internos de Empresas Públicas Financieras de Largo Plazo

El saldo refleja los préstamos contratados con el Banco Central de Honduras BCH con el objeto de obtener financiamientos transitorios para para fortalecer y cubrir los flujos de efectivo de la Tesorería General de la República (TGR).

NOTA 73

2224 Deuda Pública Externa

El saldo de esta cuenta representa el endeudamiento externo del Gobierno de Honduras a largo plazo, originado por los Convenios de Préstamos con los Gobiernos y Organismos Internacionales, a un plazo de vencimiento mayor a doce meses, con el objetivo de captar recursos financieros (efectivo) para el cumplimiento de obligaciones de pago por la ejecución de proyectos de desarrollo.

El saldo de la deuda pública externa está compuesto en su mayoría por préstamos multilaterales, seguido de los préstamos bilaterales; siendo nuestros mayores acreedores el Banco Interamericano de Desarrollo, el The Bank of New York Mellon y el Banco Centroamericano de Integración Económica; está principalmente constituido en dólares, euros y un porcentaje menor en diversas divisas, por lo tanto, el saldo de esta cuenta se ajusta mensualmente de acuerdo con la fluctuación en el tipo cambio del dólar y otras monedas respecto al lempira. Es un Pasivo Financiero medido al costo amortizado.

| Organismo | 30/11/2025 | 30/11/2024 | Variación |
|--|---------------------------|---------------------------|-------------------------|
| Multilaterales | 157,623,874,422.41 | 150,317,581,066.43 | 7,306,293,355.98 |
| Asociación Internacional de Fomento | 29,446,297,467.58 | 23,932,520,818.41 | 5,513,776,649.17 |
| Banco Centroamericano de Integración Económica | 38,853,057,615.74 | 44,745,703,057.28 | -5,892,645,441.54 |
| Banco de Desarrollo de América Latina y el Caribe (CAF) | 2,096,525,346.14 | 0.00 | 2,096,525,346.14 |
| Banco Interamericano de Desarrollo | 84,421,633,895.38 | 78,631,343,936.61 | 5,790,289,958.77 |
| Fondo Internacional de Desarrollo Agrícola | 1,323,550,306.04 | 1,328,421,092.14 | -4,870,786.10 |
| International Fund For Agricultural Development (FIDA) | 296,998,513.52 | 230,266,157.79 | 66,732,355.73 |
| Mega International Commercial Bank CO., LTD (China-Taiwan) | 388,537,387.31 | 568,685,461.33 | -180,148,074.02 |
| Opec Fund for International Development | 797,273,890.70 | 880,640,542.87 | -83,366,652.17 |



| Organismo | 30/11/2025 | 30/11/2024 | Variación |
|--|---------------------------|---------------------------|--------------------------|
| Bilaterales | 80,400,170,640.65 | 72,933,275,102.90 | 7,466,895,537.75 |
| Agencia Internacional del Japón | 4,594,744,750.32 | 4,827,909,659.03 | -233,164,908.71 |
| Artigiancassa (Italia) | 1,763,796,571.15 | 1,680,256,814.38 | 83,539,756.77 |
| Export Import Bank - India | 200,397,267.72 | 245,949,072.69 | -45,551,804.97 |
| Export Import Bank-Korea | 1,203,160,058.53 | 1,286,550,541.72 | -83,390,483.19 |
| Export-Import Bank of the Republic Of China | 11,055,874,500.00 | 10,745,230,500.00 | 310,644,000.00 |
| Fondo Arabe Kuwaiti para el Desarrollo | 562,892,100.44 | 602,248,674.26 | -39,356,573.82 |
| Fondo Nórdico de Desarrollo | 655,246,868.28 | 637,479,840.00 | 17,767,028.28 |
| ING Bank N.V. | 230,624,867.17 | 269,858,847.66 | -39,233,980.49 |
| Instituto Crédito Oficial - España | 423,073,488.71 | 585,704,850.84 | -162,631,362.13 |
| International Cooperation and Development Fund | 33,441,658.69 | 37,522,274.37 | -4,080,615.68 |
| Kredistantal Fur Wiederaufbau (Gobierno Alemán) | 1,011,638,597.99 | 954,835,611.14 | 56,802,986.85 |
| Land Bank Of Taiwan OFFSHORE BANKING BRANCH | 0.00 | 27,606,182.89 | -27,606,182.89 |
| Petroleos de Venezuela S.A. (PDVSA) | 1,097,680,793.42 | 1,170,316,310.28 | -72,635,516.86 |
| The Bank of New York Mellon | 57,567,599,118.23 | 49,861,805,923.64 | 7,705,793,194.59 |
| Bancos y Otras Instituciones Externas | 3,451,511,371.57 | 3,696,366,304.82 | -244,854,933.25 |
| American Express International | 7,937,305.10 | 7,535,702.26 | 401,602.84 |
| Banco de Desarrollo Económico y Social de Venezuela (BANDES) | 647,697,600.00 | 614,926,125.00 | 32,771,475.00 |
| Banco Europeo de Inversiones (BEI) | 1,652,311,185.24 | 1,715,590,117.87 | -63,278,932.63 |
| Banco Nac. de Desarrollo Economico y Social - BNDES, Brasil | 453,249,576.11 | 553,264,153.65 | -100,014,577.54 |
| Bank of America USA | 24,861,120.00 | 23,603,225.00 | 1,257,895.00 |
| Deutsche Bank | 2,020,897.90 | 1,918,646.78 | 102,251.12 |
| Unicredit Bank Austria | 663,433,687.22 | 779,528,334.26 | -116,094,647.04 |
| Proveedores | 38,835,895.76 | 36,870,920.76 | 1,964,975.00 |
| Laboratorio Bago S.A. | 38,835,895.76 | 36,870,920.76 | 1,964,975.00 |
| Detalle sin Auxiliar SIGADE | -0.01 | -14,995,685.67 | 14,995,685.66 |
| Totales | 241,514,392,330.38 | 226,969,097,709.24 | 14,545,294,621.14 |

Las variaciones que a continuación se presentan, corresponden a las operaciones que a juicio profesional tienen un impacto significativo en la subcuenta 22242 Préstamos del Sector Externo de Largo Plazo.



Aumentos:

- Desembolsos por un monto de L19,757,660,372.48 mediante modalidad de efectivo.
- Ajustes por fluctuación en el tipo cambio del dólar y otras monedas respecto al Lempira, por un monto de L11,123,326,011.57

Disminuciones:

- Pagos de Servicio de Deuda correspondientes a vencimientos de capital, por un monto de L10,335,153,861.69
- Desembolsos por un monto de L5,410,857,381.21 mediante modalidad de pagos directos.

NOTA 74

2231 Otros Pasivos no Corrientes

El saldo que refleja la subcuenta 22311 Ingresos Cobrados por Adelantado de Largo Plazo representa el registro de los Acuerdos de Concesión en el marco de las Alianza Público Privada, bajo el modelo de derecho de uso al operador; donde el Gobierno de Honduras concede al operador el derecho a obtener ingresos por el uso del activo por parte de terceros, y reconoce los ingresos que surgen del intercambio de activos entre el Gobierno de Honduras y el Operador; y también reconoce un pasivo como como la parte no devengada de ingresos que surgen de dicho intercambio, el cual se ira rebajando en la medida que se vayan devengando los ingresos.

| Código | Descripción | 30/11/2025 | 30/11/2024 | Variación |
|----------------|---|-------------------------|-------------------------|------------------------|
| 22311 | Ingresos Cobrados por Adelantado de Largo Plazo | 4,351,160,503.26 | 4,613,040,220.52 | -261,879,717.26 |
| Totales | | 4,351,160,503.26 | 4,613,040,220.52 | -261,879,717.26 |

| Descripción del Activo/ Construcción en Concesión | Nombre del Proyecto | 30/11/2025 | 30/11/2024 | Variación |
|---|---------------------|------------------|------------------|-----------------|
| Carretera Goascorán-Villa de San Antonio y Tegucigalpa-San Pedro Sula- Cortes | Corredor Logístico | 1,659,885,098.37 | 1,798,722,320.64 | -138,837,222.27 |
| Carretera El Progreso-Tela, San Pedro Sula - El Progreso y La Barca-El Progreso | Corredor Turístico | 474,394,992.25 | 474,394,992.25 | 0.00 |



| Descripción del Activo/ Construcción en Concesión | Nombre del Proyecto | 30/11/2025 | 30/11/2024 | Variación |
|--|--|-------------------------|-------------------------|------------------------|
| Red Vial de San Pedro Sula | Siglo XXI | -164,135,616.55 | -41,093,121.56 | -123,042,494.99 |
| Sub-Total | | 1,970,144,474.07 | 2,232,024,191.33 | -261,879,717.26 |
| Construcción del Aeropuerto Internacional de Palmerola | Diseño Construcción, Financiamiento, Operación y Mantenimiento del Aeropuerto Internacional de Palmerola | 2,381,016,029.19 | 2,381,016,029.19 | 0.00 |
| Sub-Total | | 2,381,016,029.19 | 2,381,016,029.19 | 0.00 |
| Totales | | 4,351,160,503.26 | 4,613,040,220.52 | -261,879,717.26 |

El proyecto Corredor Turístico. -Carretera El Progreso -Tela, San Pedro Sula - El Progreso y La Barca-El Progreso; mediante Decreto Legislativo No. 204-2012; adjudicado al concesionario Autopistas del Atlántico, S. A. de C.V. con una Inversión Ejecutada al 30 de junio 2018 de L1,042,384,057.18

El Congreso Nacional aprobó el Acuerdo de Terminación Anticipada de Contrato, mediante Decreto Legislativo No. 186-2018, publicado en el diario oficial la Gaceta el 28 de diciembre de 2018, al no poder operar las estaciones de peaje, no es posible contar con los fondos necesarios para la financiación de las obras. La no operación de las estaciones de peaje se debe a la destrucción de estas por los participantes de las manifestaciones sociales que las incendiaron en 2 ocasiones distintas.

A los efectos de determinar el monto de la compensación por término anticipado del Contrato de Concesión que se debe pagar al Concesionario en virtud de las Cláusulas 16.5.5 y 16.5.6 del Contrato, el Concedente ha Contratado a PricewaterhouseCoopers-Chile.

Las disminuciones en la cuenta se deben a:

- En el proyecto de Corredor Logístico, la variación de L-138,837,222.27 se debe a los ingresos registrados por la ejecución de enero a diciembre de 2024 por L14,742,373.32, menos el reconocimiento de los ingresos de la gestión 2024, registrados como pasivos diferidos por L153,579,595.59
- En el proyecto del Siglo XXI, la variación de L-123,042,494.99 se debe al reconocimiento de los ingresos de la gestión 2024, registrados como pasivos diferidos por L123,042,494.99



El Gobierno de Honduras tiene contratos firmados bajo el modelo de derecho de uso al operador para los siguientes Proyectos:

| Descripción del Proyecto | Descripción | Concesionario | Monto de Inversión | Plazo de Concesión | Derechos del Concesionario |
|---------------------------------------|--|---|--------------------|--------------------|--|
| Corredor Logístico | Carretera Goascorán- Villa de San Antonio y Tegucigalpa-San Pedro Sula-Cortes | Concesionaria Vial de Honduras S. A. de C. V. | \$121,024,109.99 | 20 años | Recibir ingresos por peaje durante un plazo de 20 de años. |
| Siglo XXI | Red Vial de San Pedro Sula | Consortio SPS Siglo XXI | L1,845,637,424.82 | 15 años | Recibir ingresos por peaje durante un plazo de 15 de años. |
| Aeropuerto Internacional de Palmerola | Diseño Construcción, Financiamiento, Operación y Mantenimiento del Aeropuerto Internacional de Palmerola | Palmerola International Airport S.A. de C.V. | \$163,259,366.70 | 30 años | Recibir ingresos por la administración del aeropuerto |

NOTA 75

2261 Alivios

El saldo refleja el monto de deuda que proviene del alivio de préstamos del sector externo de largo plazo; y que los fondos de servicio de deuda serán destinados para ejecución de proyectos, de acuerdo con Convenios suscritos con los Organismos Internacionales.

Las condiciones para el acceso a los préstamos aliviados son:

- Evidencia que el presente convenio ha sido suscrito, aprobado y ratificado por el Poder Ejecutivo y el Poder Legislativo del País.
- Evidencia de que el Contrato de Préstamo que se derive de la aplicación del presente Convenio, ha sido suscrito, aprobado y ratificado por el Poder Legislativo del País.
- Que el país este al día con los préstamos y no tenga adeudos vencidos a la fecha de corte, incluyendo intereses devengados, de acuerdo con los registros de los organismos.

| Organismo | 30/11/2025 | 30/11/2024 | Variación |
|--|--------------------------|--------------------------|------------------------|
| Multilateral | 25,285,629,105.23 | 25,681,155,458.81 | -395,526,353.58 |
| Asociación Internacional de Fomento | 11,123,088,115.17 | 11,371,791,054.66 | -248,702,939.49 |
| Banco Centroamericano de Integración Económica | 2,413,634,186.22 | 2,300,337,109.45 | 113,297,076.77 |



| Organismo | 30/11/2025 | 30/11/2024 | Variación |
|--|--------------------------|--------------------------|------------------------|
| Banco Interamericano de Desarrollo | 9,266,993,508.85 | 9,618,711,802.76 | -351,718,293.91 |
| Fondo Internacional de Desarrollo Agrícola | 40,920,385.53 | 38,999,564.19 | 1,920,821.34 |
| Fondo Japones para Cooperación Internacional (OECE) | 1,850,978,964.33 | 1,788,997,503.18 | 61,981,461.15 |
| International Bank for Reconstruction and Development (BIRF) | 553,508,662.48 | 527,526,716.35 | 25,981,946.13 |
| Opec Fund for International Development | 36,505,282.65 | 34,791,708.22 | 1,713,574.43 |
| Bilateral | 2,672,242,882.97 | 2,642,686,777.11 | 29,556,105.86 |
| Agencia Danesa de Crédito a la Exportación | 4,524,843.05 | 4,312,444.87 | 212,398.18 |
| Artigiancassa (Italia) | 849,171,044.33 | 818,584,106.38 | 30,586,937.95 |
| Cassa Depositi e Prestiti S.P.A. | 37,746,364.87 | 38,577,359.39 | -830,994.52 |
| Coface (Francia) | 8,266,566.52 | 7,878,530.14 | 388,036.38 |
| Cons Hazama Mitsui | 101,605,759.36 | 103,593,576.11 | -1,987,816.75 |
| Defense Security Assistance Agency | 7,589,184.42 | 7,232,944.68 | 356,239.74 |
| Export Development Corporation ¿ Canadá | 5,463,847.30 | 5,207,371.82 | 256,475.48 |
| Export Import Bank of USA | 576,443.72 | 549,385.19 | 27,058.53 |
| Instituto Crédito Oficial - España | 315,929,497.15 | 301,099,624.11 | 14,829,873.04 |
| Kawasaki Heavy Industries | 123,505,406.73 | 125,570,244.24 | -2,064,837.51 |
| Kreditaltal Fur Wiederaufbau (Gobierno Alemán) | 1,202,562,255.33 | 1,215,497,787.29 | -12,935,531.96 |
| NCM/Atradius DSB | 6,647,597.00 | 6,335,555.79 | 312,041.21 |
| USAID | 8,654,073.19 | 8,247,847.10 | 406,226.09 |
| Bancos y Otras Instituciones Externas | 404,390,683.34 | 388,563,712.31 | 15,826,971.03 |
| Banco de Desarrollo Económico y Social de Venezuela (BANDES) | 214,669,473.43 | 204,592,791.58 | 10,076,681.85 |
| Citibank NA | 1,563,194.47 | 1,489,817.43 | 73,377.04 |
| Compañía Española de Crédito a la Exportación (CESCE) | 188,158,015.44 | 182,481,103.30 | 5,676,912.14 |
| Totales | 28,362,262,671.54 | 28,712,405,948.23 | -350,143,276.69 |

Las variaciones que a continuación se presentan, corresponden a las operaciones que a juicio profesional tienen un impacto significativo en la subcuenta 22611 Alivios Externos.

- Registro del devengado de servicio de la deuda L1,983,196,155.01
- Ajustes por fluctuación en el tipo cambio del dólar y otras monedas respecto al Lempira, por un monto total de L1,632,637,100.87



NOTA 76

3111 Capital

El saldo refleja el patrimonio neto de las instituciones descentralizadas y empresas públicas registrado con base en el artículo 100 numeral 2 de la Ley Orgánica de Presupuesto. Ésta cuenta es afectada únicamente al cierre del ejercicio fiscal vigente.

| Código | Descripción | 30/11/2025 | 30/11/2024 | Variación |
|----------------|-------------|---------------------------|---------------------------|--------------------------|
| 31111 | Capital | 146,947,091,278.71 | 128,265,536,219.73 | 18,681,555,058.98 |
| Totales | | 146,947,091,278.71 | 128,265,536,219.73 | 18,681,555,058.98 |

La variación en la cuenta se debe al registro del Patrimonio Neto de las Instituciones Descentralizadas y Empresas Públicas con base en los Estados Financieros al 31 de diciembre de 2024, remitidos a la Contaduría General de la República con base en el artículo 46 del Acuerdo No. 636-2024 que contiene las Normas para el Cierre Contable de la gestión 2024.

NOTA 77

3141 Resultados Acumulados de Ejercicios Anteriores

El saldo refleja el déficit generado por las diferencias entre los ingresos y gastos acumulados de periodos anteriores.

| Código | Descripción | 30/11/2025 | 30/11/2024 | Variación |
|----------------|--|----------------------------|----------------------------|---------------------------|
| 31411 | Resultados Acumulados de Ejercicios Anteriores | -191,109,358,519.98 | -170,713,712,788.81 | -20,395,645,731.17 |
| Totales | | -191,109,358,519.98 | -170,713,712,788.81 | -20,395,645,731.17 |

El aumento en el déficit de la cuenta se debe al registro de:

- Asientos manuales para contabilizar saldos a favor de obligados tributarios, realizados por el Servicio de Administración de Rentas y Administración de Aduanas de Honduras conforme a su informe.
- Documentos Ejecución de Gastos (F-01) para realizar devolución de impuesto sobre la renta y sobre la venta correspondiente a gestiones anteriores, con base a resoluciones emitidas por el Servicio de Administración de Rentas.
- Ajustes contables para dar cumplimiento el Adendum Número Uno del Convenio de Transferencia de Recursos Financieros entre la Secretaría de Finanzas y el Banco Hondureño para la Producción y la Vivienda (BANHPROVI) Relacionado con el



“Programa Global de Crédito para la Defensa del Tejido Productivo y el Empleo”, Contrato de Préstamo BID No. 5082/BL-HO que en su Cláusula Cuarta establece que la Transferencia de recursos al BANHPROVI se realiza bajo la modalidad No Reembolsable.

- Registro del consumo del inventario de materiales y suministros, con base en el procedimiento aprobado.
- Asientos manuales para contabilizar ajustes a la subcuenta 11411 Fondos en Fideicomiso, con base en el proceso de liquidación de los Fideicomisos.

NOTA 78

3142 Resultados del Ejercicio

El saldo refleja el superávit entre los Ingresos y Gastos del 01 de enero al 30 de noviembre de 2025.

| Código | Descripción | 30/11/2025 | 30/11/2024 | Variación |
|----------------|--------------------------|----------------------|--------------------------|---------------------------|
| 31421 | Resultados del Ejercicio | 97,942,133.98 | 16,428,566,866.64 | -16,330,624,732.66 |
| Totales | | 97,942,133.98 | 16,428,566,866.64 | -16,330,624,732.66 |

Los montos reflejados en este anexo representan el resultado del ejercicio del Estado de Rendimiento Financiero.

NOTA 79

5111 Impuesto Sobre la Renta

Este impuesto se aplica a toda clase de rendimiento, ganancia, renta, interés, producto, provecho, participación, sueldo, jornal, honorario y en general cualquier percepción de efectivo, en valores en especies o en crédito que modifique el patrimonio del contribuyente.

| Código | Descripción | 30/11/2025 | 30/11/2024 | Variación |
|----------------|--|--------------------------|--------------------------|-------------------------|
| 51111 | Impuestos sobre la Renta de Personas Naturales | 7,998,144,863.04 | 7,337,952,652.92 | 660,192,210.12 |
| 51112 | Impuestos sobre la Renta de Personas Jurídicas | 40,315,985,514.66 | 36,187,245,271.75 | 4,128,740,242.91 |
| Totales | | 48,314,130,377.70 | 43,525,197,924.67 | 4,788,932,453.03 |

Los aumentos se deben a:



- En la subcuenta 51111 por incremento en la recaudación de los rubros de ingresos: retención en la fuente, sobre premios de urna de lotería nacional, sobre premios de máquinas tragamonedas, y sobre premisos de lotería electrónica.
- En la subcuenta 51112 por incremento en la recaudación de los rubros de ingresos: Retención de los artículos 5 y 25 correspondiente a ingresos brutos obtenidos de fuentes hondureñas no residentes o no domiciliados en el país; Retención Intereses Art.9, son ingresos provenientes de intereses generados por tenencia de títulos, depósitos a la vista, depósitos de ahorro, depósitos a plazo y transacciones bursátiles y corresponde a un diez por ciento (10%) calculado del total de dichas rentas; aportación solidaria corresponde a una sobretasa del impuesto sobre la renta el cual establece una aportación solidaria del cinco por ciento (5%) que se aplica sobre el exceso de la renta neta gravable superior a un millón de lempiras.

51111 Impuestos sobre la Renta de Personas Naturales

El saldo de la subcuenta refleja los ingresos provenientes del gravamen a la renta personal como los sueldos, jornales, honorarios, ganancias de personas naturales, residente o no, y domiciliados o no domiciliados. Las personas naturales pagan el impuesto conforme a la escala progresiva, establecida en el Decreto Legislativo No.20-2016, la cual se ajusta cada año aplicando la variación interanual del índice de precios al consumidor (IPC), establecido por el Banco Central de Honduras del año inmediato anterior.

51112 Impuestos sobre la Renta de Personas Jurídicas

El saldo de la subcuenta refleja los ingresos provenientes del gravamen a las asociaciones de dos o más personas sean en forma de sociedad personalista o por acciones, de responsabilidad limitada o ilimitada, nacional o extranjera, domiciliada en el país, que goce o perciba renta de una o más actividades propias de las empresas mercantiles y los comerciantes individuales domiciliados en Honduras. Las personas jurídicas y los comerciantes individuales pagan una tarifa de veinticinco por ciento (25%) sobre el total de la renta neta gravable.

NOTA 80

5112 Impuesto Sobre la Propiedad

Comprende los Impuestos que gravan la tradición de bienes inmuebles efectuados a título oneroso de personas naturales y jurídicas. Incluye la transferencia de dominio de tierras efectuadas por cooperativas, empresas y otras asociaciones reconocidas por la ley, la transmisión de bienes sea por testamento o ab-intestado y sobre donaciones entre vivos de bienes inmuebles o muebles que estén situados en Honduras. Impuesto sobre Tradición de Bienes Inmuebles, creado mediante Decreto No.76 del 9 de abril de 1957. Reformado mediante Decreto No. 17-2010 del 22 de abril del 2010.



| Código | Descripción | 30/11/2025 | 30/11/2024 | Variación |
|----------------|------------------------------|-----------------------|-----------------------|----------------------|
| 51121 | Impuestos sobre la Propiedad | 906,629,627.57 | 887,871,821.70 | 18,757,805.87 |
| Totales | | 906,629,627.57 | 887,871,821.70 | 18,757,805.87 |

La variación se debe a una mayor recaudación en los rubros de ingresos sobre la tradición de inmuebles, sobre la tradición de dominio de tierras que gravan la transferencia de bienes inmuebles (terrenos, fincas, edificaciones).

51121 Impuestos sobre la Propiedad

El saldo refleja los ingresos por impuestos que gravan las transferencias de bienes inmuebles a título oneroso de personas naturales o jurídicas; y los Ingresos por impuesto sobre el valor de la venta, la tradición de dominio a las cooperativas, empresas asociativas y otras asociaciones societarias reconocidas por la Ley.

NOTA 81

5114 Impuestos sobre la Riqueza Neta

Impuesto que grava la riqueza neta definida como el valor de todas las posesiones de bienes muebles e inmuebles menos las obligaciones incurridas sobre los mismos, creado mediante Decreto No. 51-2003 del 10/04/2003.

| Código | Descripción | 30/11/2025 | 30/11/2024 | Variación |
|----------------|---------------------------------|-----------------------|-----------------------|----------------------|
| 51141 | Impuestos sobre la Riqueza Neta | 500,009,517.69 | 411,546,973.76 | 88,462,543.93 |
| Totales | | 500,009,517.69 | 411,546,973.76 | 88,462,543.93 |

La variación en la cuenta, con relación al 30 de noviembre 2024, se debe a mayor recaudación en los ingresos en concepto de impuestos sobre la riqueza neta.

51141 Impuestos sobre la Riqueza Neta

El saldo refleja los movimientos de los Impuestos que gravan el activo neto que figuran en el balance general de las personas naturales y jurídicas que tengan el carácter de comerciantes, menos las reservas por cuentas por cobrar y las depreciaciones acumuladas permitidas por la Ley del Impuesto sobre la Renta.

NOTA 82

5115 Impuesto Sobre la Producción, Consumo y Ventas

Esta cuenta representa el monto de los ingresos recaudados por concepto de la producción nacional o importada, utilizando como base de cálculo el litro o al ser bebidas alcohólicas el



grado de alcohol y de los ingresos recaudados por concepto del 15% sobre Ventas de mercaderías o servicios y aguas gaseosas. El 18% cuando se aplique a las bebidas alcohólicas, cerveza, cigarrillos y Boletos aéreos de clase ejecutiva.

Los impuestos sobre la producción, consumo y ventas fueron creados mediante Decreto Ley No.3 del 20 de febrero de 1958 y reformado por Decreto No.051-2003 del 10 de abril de 2003 y el Impuestos Sobre Ventas se creó mediante Decreto No.24 del 20 de diciembre de 1963, Reforma contenida en el Decreto No.51-2003 del 10 de abril del 2002 y Decreto No. 278-2013 Ley de Ordenamiento de las Finanzas Públicas, Control de las Exoneraciones y Medidas Anti-evasión del 30 de diciembre 2013.

| Código | Descripción | 30/11/2025 | 30/11/2024 | Variación |
|----------------|---|--------------------------|--------------------------|-------------------------|
| 51151 | Impuestos sobre la Producción, Consumo y Ventas | 21,329,023,753.16 | 20,197,034,268.60 | 1,131,989,484.56 |
| 51152 | Impuestos sobre Ventas | 65,040,483,702.76 | 59,831,752,679.74 | 5,208,731,023.02 |
| Totales | | 86,369,507,455.92 | 80,028,786,948.34 | 6,340,720,507.58 |

Los aumentos en la cuenta se deben a:

- En la subcuenta 51151 refleja un aumento en la recaudación en los rubros de ingresos sobre la producción de cervezas, producción y consumo de agua y gaseosas, sobre la venta de cigarrillos, y el aporte atención a programas sociales y conservación patrimonio vial que gravan la producción, transformación, refinación o importación de gasolinas, diésel, keroseno, bunker (fuel oil) y AvJet.
- En la subcuenta 51152 presenta un aumento en la recaudación el rubro de ingresos impuesto sobre venta el 15% aplicado por una parte en forma no acumulativa en la etapa de importación y en cada etapa de venta de mercaderías o servicios.

51151 Impuestos sobre la Producción, Consumo y Ventas

El saldo refleja los ingresos por impuestos que gravan los bienes producidos que son destinados al consumo interno, ya sea que el impuesto grave la etapa de producción, distribución o consumo, comprende el impuesto por la producción, en el país o su importación, de cerveza, aguardiente, licor compuesto y otras bebidas alcohólicas, producción forestal, Sobre la producción y consumo de aguas gaseosas.

51152 Impuestos sobre Ventas

El saldo refleja los impuestos que gravan las ventas realizadas en todo el territorio de la república, aplicados por una parte en forma no acumulativa en la etapa de importación y en cada etapa de venta de mercaderías o servicios.



NOTA 83

5116 Impuesto de Servicios y Actividades Específicas

Impuestos que gravan la producción, extracción, venta, transferencia, arrendamiento o entrega de bienes y prestación de servicio, uso de bienes y permiso para usar bienes o realizar actividades, sin considerar si son de origen nacional o importado y pueden aplicarse en cualquier etapa de la producción o distribución.

| Código | Descripción | 30/11/2025 | 30/11/2024 | Variación |
|----------------|---|--------------------------|-------------------------|-------------------------|
| 51161 | Juegos de Azar | 200,250.03 | 162,346.22 | 37,903.81 |
| 51162 | Timbres | 7,274,471.60 | 20,090,710.63 | -12,816,239.03 |
| 51163 | Revaluación de Activos | 56,950,035.03 | 146,405,821.41 | -89,455,786.38 |
| 51164 | Servicios de Vía Pública | 4,538,721,932.35 | 3,756,037,338.22 | 782,684,594.13 |
| 51165 | Servicios Turísticos y otras Actividades Diversas | 240,980,812.22 | 234,479,223.23 | 6,501,588.99 |
| 51166 | Aporte Atención Programas Sociales y Conservación Patrimonio Vial | 423,488,332.63 | 385,863,865.19 | 37,624,467.44 |
| 51167 | Aportes Pro-Seguridad Poblacional | 4,985,730,768.43 | 4,403,948,116.65 | 581,782,651.78 |
| 51168 | Aporte Protección del Medio Ambiente | 421,538,204.90 | 390,385,430.80 | 31,152,774.10 |
| Totales | | 10,674,884,807.19 | 9,337,372,852.35 | 1,337,511,954.84 |

Las variaciones en las subcuentas se deben a:

Aumentos:

- La subcuenta 51161 corresponde a una mayor recaudación en el rubro de ingreso por Casinos de Juego Envite o Azar que gravan las licencias para operar actividades de juegos de azar.
- La subcuenta 51164 corresponde a mayor recaudación de los rubros de servicio de vía pública.
- La subcuenta 51165 por mayor recaudación de ingresos por impuestos sobre el precio de alojamiento diario de hoteles; del precio por el arrendamiento de vehículos para fines turísticos; y sobre el precio de los servicios prestados por las agencias operadoras de turismo.
- La subcuenta 51166 por mayor recaudación en el Rubro de Ingreso Impuesto al Gas LPG aplicable a la producción, transformación, refinación o importación de LPG.



- La subcuenta 51167 a mayor recaudación en los rubros de Ingresos Contribución 0.2% por transacciones Financieras, contribución sobre comidas rápidas y contribución social del sector Cooperativo.
- La subcuenta 51168 corresponde a mayor recaudación en los rubros de ingresos Contribución minera, seguridad poblacional y la Ecotasa sobre importación de vehículos usados.

Disminuciones:

- La subcuenta 51162 por menor recaudación en el rubro de ingreso venta de timbres de contratación que se utilizan para los contratos, recibos y demás documentos representativos de valor que llevarán adheridos.
- La subcuenta 51163 por menor recaudación en el rubro de ingreso revaluación de activos aplicado al valor de los activos.

51161 Juegos de Azar

Esta subcuenta refleja los movimientos Impuestos que gravan las licencias para operar actividades de juegos de azar. Su base legal descansa en el Decreto No. 101-88 del 12 de septiembre de 1988, reforma la Ley de Casinos contenida en el Decreto No. 85-84 del mes de mayo de 1984.

51162 Timbres

La subcuenta refleja los Ingresos por impuestos a la venta de timbres que se utilizan para los contratos, recibos y demás documentos representativos de valor que llevarán adheridos; de acuerdo con la última Reforma al Decreto No. 82-2004 Art. 141 que deroga el art. 6 de la Ley de Papel Sellado y Timbres.

51163 Revaluación de Activos

Refleja los Ingresos por Impuestos aplicado al incremento del valor de los activos y, por lo tanto, del patrimonio, de acuerdo con lo establecido en el Decreto 17-2010 del 21 de abril del 2010.

51164 Servicios de Vía Pública

El saldo refleja los ingresos por tasa única anual por servicios de vías públicas, al tráfico de vehículos automotores, que incluye la matricula, revisión y modificaciones a las características del vehículo, con excepción de los impuestos municipales.



51165 Servicios Turísticos y otras Actividades Diversas

El saldo refleja los movimientos de los ingresos por impuestos sobre el precio de alojamiento diario de hoteles; del precio por el arrendamiento de vehículos para fines turísticos; y sobre el precio de los servicios prestados por las agencias operadoras de turismo receptivo.

51166 Aporte Atención Programas Sociales y Conservación Patrimonio Vial

El saldo refleja los Impuesto que grava la producción, transformación, refinación o importación de Gasolinas, diésel, keroseno, bunker (fuel oil) y AvJet. Decreto No. 131-98 del 20 de mayo 1998.

51167 Aportes Pro-Seguridad Poblacional

El saldo refleja los del impuesto aplicado a transacciones financieras, a la telefonía móvil, al sector minero, al sector de comidas y bebidas rápidas, etc., estos fondos destinados al fortalecimiento de los operadores de justicia conforme al Decreto No. 105-2011.

51168 Aporte Protección del Medio Ambiente

El saldo refleja los Impuestos aplicados al sector minero, y a la importación de vehículos usados, en conformidad con los Decreto No. 105-2011 y Decreto 17-2010 respectivamente.

NOTA 84

5117 Impuestos a las Importaciones

Impuestos que gravan las transacciones que son realizadas con el resto del mundo a través del comercio internacional, son los impuestos por entrada de bienes al país o los servicios proporcionados por no residentes a residentes. Estos pueden tener el carácter recaudador de ingresos o la finalidad de proteger la producción nacional.

| Código | Descripción | 30/11/2025 | 30/11/2024 | Variación |
|----------------|-------------------------------|-------------------------|-------------------------|-----------------------|
| 51171 | Impuestos a las Importaciones | 8,013,966,383.37 | 7,192,986,370.97 | 820,980,012.40 |
| Totales | | 8,013,966,383.37 | 7,192,986,370.97 | 820,980,012.40 |

La variación en la cuenta se debe a un aumento de la recaudación en los rubros de ingresos importación terrestre e importación marítima.

51171 Impuestos a las Importaciones

El saldo de la subcuenta refleja los registros de los Impuestos por aranceles y recargos aplicados a operaciones de importación de mercadería o artículos, ya sea del área centroamericana o de otros países.



NOTA 85

5119 Impuestos por Clasificar

Impuestos que son aplicados sobre bases distintas a las descritas en las categorías anteriores o que no se han identificado plenamente. Se incluyen los intereses y sanciones pecuniarias por falta de pagos o pagos atrasados de impuestos que no son identificados por categoría.

| Código | Descripción | 30/11/2025 | 30/11/2024 | Variación |
|----------------|-----------------------|-------------------------|-------------------------|------------------------|
| 51192 | Ingresos por Percibir | 1,000,146,463.23 | 1,105,020,925.99 | -104,874,462.76 |
| Totales | | 1,000,146,463.23 | 1,105,020,925.99 | -104,874,462.76 |

La variación en la cuenta se debe a una disminución en los impuestos tributarios y aduaneros pagados de más por los obligados tributarios, de acuerdo con los registros por asientos manuales realizados por el Servicio de Administración de Rentas y Administración de Aduanas de Honduras conforme a su informe.

51192 Ingresos por Percibir

El saldo de la subcuenta refleja las cuentas por cobrar registradas por Servicios de Administración de Rentas (SAR) y la Administración de Aduanas de Honduras.

NOTA 86

5211 Tasas

Representa el monto de los Ingresos por la prestación de servicios de interés público recaudados por concepto de los importes pagados por fiscalización, habilitaciones y certificaciones que realiza el Estado.

| Código | Descripción | 30/11/2025 | 30/11/2024 | Variación |
|----------------|-------------|-------------------------|-------------------------|-----------------------|
| 52111 | Tasas | 2,119,284,671.71 | 1,767,710,586.98 | 351,574,084.73 |
| Totales | | 2,119,284,671.71 | 1,767,710,586.98 | 351,574,084.73 |

La variación en la cuenta se debe a un aumento en las recaudaciones en concepto de multas, derechos, cánones, sanciones y derechos de emisión, captados por las instituciones de la Administración Central.

52111 Tasas

El saldo refleja los ingresos por la prestación de servicios de interés público; las tasas deben cumplir los siguientes requisitos: a) no ser voluntarias, b) no los preste el sector privado y, c) es posible individualizar el servicio en personas naturales o jurídicas. Incluye ingreso derivado de acciones de fiscalización, habilitaciones y certificaciones que realiza el Estado. Las tasas no revisten el carácter de precio y es coercitiva.



NOTA 87

5212 Derechos

Representa el monto de los ingresos recaudados por concepto de derechos originarios del Estado, como ser concesiones, licencias de conducir, uso de puertos, aeropuertos.

| Código | Descripción | 30/11/2025 | 30/11/2024 | Variación |
|----------------|-------------|-------------------------|-------------------------|------------------------|
| 52121 | Derechos | 1,200,448,701.99 | 1,515,851,009.91 | -315,402,307.92 |
| Totales | | 1,200,448,701.99 | 1,515,851,009.91 | -315,402,307.92 |

La variación en la cuenta se debe a la disminución en las recaudaciones en los rubros de ingreso relacionados con actividades de índole comercial, regulatoria, percibidos por el ARSA, RNP, IP.

52121 Derechos

El saldo de la subcuenta refleja el registro de los ingresos por la cesión transitoria de derechos originarios del Estado (por ejemplo, concesiones) relacionados con actividades de índole comercial, regulatoria (licencias de conducir, de buques, etc.) o bien por el usufructo de bienes de carácter tangible o intangible (uso de puertos, aeropuertos, etc.). Deben cumplir los siguientes requisitos: a) no ser voluntarios, b) no los presta el sector privado y es posible individualizar el servicio en una persona natural o jurídica.

NOTA 88

5213 Cánones y Regalías

Representa los ingresos por el uso de activos no producidos (recursos naturales). Es el ingreso que percibe el Estado producto de leyes que le adjudican un derecho primario sobre explotaciones de recursos naturales y las explotaciones de yacimientos mineros.

| Código | Descripción | 30/11/2025 | 30/11/2024 | Variación |
|----------------|--------------------|-----------------------|-----------------------|-----------------------|
| 52131 | Cánones y Regalías | 805,994,011.29 | 855,901,468.68 | -49,907,457.39 |
| Totales | | 805,994,011.29 | 855,901,468.68 | -49,907,457.39 |

La variación en la cuenta se debe a una disminución de la recaudación en el rubro de ingresos de concesiones y frecuencia radioeléctrica y concesión de aeropuertos.

52131 Cánones y Regalías

El saldo de la subcuenta refleja el registro de los ingresos que percibe el Estado producto de leyes que le adjudican un derecho primario sobre explotaciones de recursos naturales y las explotaciones de yacimientos mineros.



NOTA 89

5214 Multas

Se registran ingresos por conceptos de multas de infracciones de Ley de Tránsito creado mediante Decreto No.64-98 del 16 de abril 1998, reformado mediante Decreto No.205-2005 de enero del 2006; multas por infracciones a la Ley de Migración y Extranjería según Decreto 208-2003 del 03 de marzo del 2004.

| Código | Descripción | 30/11/2025 | 30/11/2024 | Variación |
|----------------|-------------|-------------------------|-----------------------|-----------------------|
| 52141 | Multas | 1,033,773,077.41 | 874,346,689.00 | 159,426,388.41 |
| Totales | | 1,033,773,077.41 | 874,346,689.00 | 159,426,388.41 |

La variación en la cuenta se debe a un incremento en las recaudaciones en el rubro de ingreso multas arancelarias de importación.

52141 Multas

El saldo refleja los ingresos recaudados en concepto de sanciones económicas por el incumplimiento de disposiciones, normas y leyes establecidas.

NOTA 90

5216 Otros No Tributarios

Representa las recaudaciones de ingresos de origen no tributario no incluidos en las categorías anteriores como ser reparos varios, dispensas de edictos, reparos de aduanas, compensación por perdida de activos muebles, subastas.

| Código | Descripción | 30/11/2025 | 30/11/2024 | Variación |
|----------------|----------------------|-----------------------|-----------------------|----------------------|
| 52161 | Otros no Tributarios | 448,872,964.12 | 398,812,283.78 | 50,060,680.34 |
| Totales | | 448,872,964.12 | 398,812,283.78 | 50,060,680.34 |

La variación en la cuenta se debe a un aumento en las recaudaciones de ingresos por multas, subastas, devoluciones de impuestos de ejercicios fiscales anteriores, dispensas de edictos, pagos de la Empresa Energía Honduras.

52161 Otros No Tributarios

El saldo de la subcuenta refleja los ingresos por rentas provenientes de cualquier otro concepto no detallado en los rubros anteriores, como ser reparos de aduana, reparos de tributación, reparos varios, dispensa de edictos, devoluciones de ejercicios fiscales anteriores por pagos en exceso, compensación por pérdida de activos muebles, subasta aduanera.



NOTA 91

5311 Venta de Bienes

Representa el monto de los ingresos recaudados por concepto de la venta bienes de que son propiedad del Gobierno.

| Código | Descripción | 30/11/2025 | 30/11/2024 | Variación |
|----------------|-----------------|----------------------|----------------------|-----------------------|
| 53111 | Venta de Bienes | 17,859,994.10 | 33,052,230.30 | -15,192,236.20 |
| Totales | | 17,859,994.10 | 33,052,230.30 | -15,192,236.20 |

La variación en la cuenta se debe a la disminución de la recaudación del rubro de venta de impresos, productos agropecuarios y materiales diversos.

53111 Venta de Bienes

El saldo de la subcuenta refleja los ingresos por venta de bienes que realizan las instituciones del Gobierno General, cuya gestión no se realiza según criterios comerciales e industriales. Incluye asimismo la venta de bienes como consecuencia de exposiciones o ferias y otros eventos organizados por estas entidades.

NOTA 92

5321 Venta de Servicios

Representa el monto de los ingresos recaudados por concepto de la prestación de servicios del Gobierno en: Puertos, impresiones, vigilancia empresarial al sector privado, servicios hospitalarios y educativos, etc.

| Código | Descripción | 30/11/2025 | 30/11/2024 | Variación |
|----------------|--------------------|-------------------------|-------------------------|----------------------|
| 53211 | Venta de Servicios | 1,031,639,996.55 | 1,002,687,175.16 | 28,952,821.39 |
| Totales | | 1,031,639,996.55 | 1,002,687,175.16 | 28,952,821.39 |

La variación en la cuenta se debe a un aumento en la recaudación de los rubros servicios de vigilancia empresarial e Ingresos de centros hospitalarios.

53211 Venta de Servicios

El saldo de la subcuenta refleja los ingresos por venta de servicios que debe cumplir en forma simultánea las siguientes dos características: primero, la prestación del servicio también debe ser realizada por el sector privado y segundo, su demanda debe ser de carácter voluntario.

NOTA 93

5342 Comisiones

Representa Ingresos por comisión en la venta de títulos y valores internos y externos.



| Código | Descripción | 30/11/2025 | 30/11/2024 | Variación |
|----------------|-------------|------------------|------------------|-------------------|
| 53421 | Comisiones | 17,717.11 | 35,906.89 | -18,189.78 |
| Totales | | 17,717.11 | 35,906.89 | -18,189.78 |

La variación de la cuenta con relación al 30 de noviembre 2024 se debe a la disminución de ingresos por comisiones de Títulos y Valores.

53421 Comisiones

El saldo de la subcuenta refleja el ingreso por fondos recaudados que corresponden a un porcentaje sobre el importe de la operación.

NOTA 94

5411 Intereses por Préstamos

Representa los ingresos percibidos por intereses sobre los préstamos otorgados.

| Código | Descripción | 30/11/2025 | 30/11/2024 | Variación |
|----------------|-------------------------|----------------------|---------------------|----------------------|
| 54111 | Intereses por Préstamos | 23,094,371.52 | 2,717,974.29 | 20,376,397.23 |
| Totales | | 23,094,371.52 | 2,717,974.29 | 20,376,397.23 |

La variación en la cuenta, con relación al 30 de noviembre 2024, se debe al registro del ingreso en concepto de intereses de préstamos otorgados a Instituciones Públicas Financieras y registro de intereses sobre inversiones de los Fideicomisos Convenio de administración especial de por el Fondo Administrados (FONGAC PACTA COMRURAL); Convenio de administración especial de fondo remanente del proyecto de desarrollo rural la Paz-Intibucá (PRODEROPINT); Programa de Crédito Agropecuario y la Pequeña Industria Rural (PCA-BID); Fondo para el Desarrollo Empresarial de los profesionales Agrícolas (Agrónomos); Administración e Inversión para el Programa Nacional de la Reactivación del Sector Agroalimentario de Honduras (FIRSA) y del Fideicomiso para Administrar los Fondos del Préstamo No. 1711 del Programa de Desarrollo Agroempresarial para Pequeños y Medianos Productores de Palma Africana (PROPALMA).

NOTA 95

5412 Intereses por Depósitos

Representa los ingresos percibidos por intereses sobre los depósitos en cuentas bancarias.

| Código | Descripción | 30/11/2025 | 30/11/2024 | Variación |
|----------------|-------------------------|-----------------------|----------------------|-----------------------|
| 54121 | Intereses por Depósitos | 114,396,094.96 | 13,955,087.69 | 100,441,007.27 |
| Totales | | 114,396,094.96 | 13,955,087.69 | 100,441,007.27 |



La variación en la cuenta, con relación al 30 de noviembre 2024, se debe al registro de intereses del título valor endosado a favor de la SEFIN, con base al procedimiento para el endoso traspaso del bono gubernamental VGEMN- ENEE -00249, firmado en el mes de septiembre de 2023; así mismo intereses por depósitos en garantía conforme a lo establecido en el artículo 50 del Decreto Legislativo No.4-2025, que autoriza a la SEFIN para que a través de la TGR traslade a la CUT los recursos disponibles al final del ejercicio fiscal 2024, en la cuentas abiertas en el BCH.

54121 Intereses por Depósitos

El saldo de la subcuenta refleja los ingresos originados de fondos en instituciones financieras.

NOTA 96

5413 Intereses por Títulos y Valores

Representa los ingresos por venta de títulos y valores internos y externos.

| Código | Descripción | 30/11/2025 | 30/11/2024 | Variación |
|----------------|-------------------------------|-----------------------|-----------------------|----------------------|
| 54131 | Intereses por títulos valores | 603,264,926.15 | 546,581,118.69 | 56,683,807.46 |
| Totales | | 603,264,926.15 | 546,581,118.69 | 56,683,807.46 |

La variación en la cuenta con relación al 30 de noviembre de 2024 se debe al registro de intereses devengados generados en la colocación de Bonos mediante a subasta pública.

54131 Intereses por títulos valores

El saldo de la subcuenta refleja los ingresos provenientes de títulos y valores internos y externos.

NOTA 97

5421 Alquileres

Representa los ingresos por concepto de alquiler de tierras y terrenos y otros alquileres.

| Código | Descripción | 30/11/2025 | 30/11/2024 | Variación |
|----------------|----------------------------------|----------------------|----------------------|---------------------|
| 54211 | Alquileres de Tierras y Terrenos | 15,009,414.14 | 10,989,132.20 | 4,020,281.94 |
| 54212 | Otros Alquileres | 19,723,561.47 | 20,651,091.82 | -927,530.35 |
| Totales | | 34,732,975.61 | 31,640,224.02 | 3,092,751.59 |

Las variaciones corresponden a:



Aumentos:

- La subcuenta 54211 con relación al 30 de noviembre 2024, corresponde a una mayor recaudación en el rubro de ingreso Alquileres de Tierras y Terrenos.

Disminuciones:

- La subcuenta 54212 con relación al 30 de noviembre 2024, por menor recaudación en el rubro de Otros Alquileres.

54211 Alquileres de Tierras y Terrenos

El saldo de la subcuenta refleja los ingresos de alquileres por el uso de terrenos propiedad del Estado y que las instituciones públicas no utilizan en sus actividades ordinarias.

54212 Otros Alquileres

El saldo de la subcuenta refleja los ingresos de alquileres por el uso de bienes mueble e inmuebles de instituciones públicas, no utilizados en sus actividades ordinarias.

NOTA 98

5441 Ingresos Varios de No Operación

Representa los ingresos producidos por actividades no conexas a la actividad objetivo de la Institución.

| Código | Descripción | 30/11/2025 | 30/11/2024 | Variación |
|----------------|---------------------------------|----------------------|----------------------|----------------------|
| 54411 | Ingresos Varios de No Operación | 163,408.63 | 0.00 | 163,408.63 |
| 54412 | Venta de Bienes de no Operación | 9,870,594.50 | 11,610,217.00 | -1,739,622.50 |
| Totales | | 10,034,003.13 | 11,610,217.00 | -1,576,213.87 |

Las variaciones en la cuenta se deben a:

Aumento:

- En la Subcuenta 54411 con relación al 30 de noviembre de 2024 se debe a la recaudación en el rubro de ingresos de No operación.

Disminución:

- En la subcuenta 54412, con relación al 30 de noviembre 2024, existe una menor recaudación de ingresos por subastas de bienes.



54411 Ingresos Varios de No Operación

El saldo de la subcuenta registrar el movimiento de los recursos que se perciben por conceptos distintos a las operaciones de la entidad no clasificados en ninguno de los anteriores.

54412 Venta de Bienes de no Operación

El saldo de la subcuenta registrar el movimiento de los recursos que se perciben por la venta de bienes por conceptos distintos a las operaciones de la entidad no clasificados en ninguno de los anteriores.

NOTA 99

5512 Donaciones Corrientes del Sector Externo

Recursos originados en transacciones efectuadas por el sector privado, público y externo, para el financiamiento y apoyo de proyectos de inversión, sin recibir contraprestación de bienes y servicios por parte de las instituciones receptoras, sin cargo de devolución y para aplicarse a erogaciones corrientes.

| Código | Descripción | 30/11/2025 | 30/11/2024 | Variación |
|----------------|--|-----------------------|----------------------|----------------------|
| 55121 | Donaciones Corrientes del Sector Externo | 105,289,184.82 | 50,522,714.06 | 54,766,470.76 |
| Totales | | 105,289,184.82 | 50,522,714.06 | 54,766,470.76 |

La variación, con relación al 30 de noviembre 2024, corresponde a un incremento de las donaciones recibidos por parte de la Asociación Kredistantal Fur Wiederaufbau (Gobierno Alemán) y la Comunidad Económica Europea para el financiamiento de diferentes proyectos del Instituto Nacional de Conservación Forestal, Áreas Protegidas y Vida Silvestre.

55121 Donaciones Corrientes del Sector Externo

El saldo de la subcuenta refleja las donaciones recibidas para atender gastos corrientes, que provienen de organismos internacionales y gobiernos externos; incluye condonación de deuda externa, según acuerdos firmados con organismos y gobiernos externos.

NOTA 100

5522 Donaciones de Capital Recibidas del Sector Externo

Recursos originados en transacciones efectuadas por el sector externo, para el financiamiento y apoyo de proyectos de inversión, sin recibir contraprestación de bienes y servicios por parte de las instituciones receptoras, sin cargo de devolución y para aplicarse a erogaciones de capital.



| Código | Descripción | 30/11/2025 | 30/11/2024 | Variación |
|----------------|---|-------------------------|-------------------------|-----------------------|
| 55221 | Donaciones de Capital de Organismos Internacionales | 441,705,489.11 | 301.728.009.35 | 139.977.479.76 |
| 55222 | Donaciones de Capital de Gobiernos Externos | 0.00 | 5,082,697.80 | -5,082,697.80 |
| 55223 | Donaciones de Capital de Organismos Externos para Alivios | 1.897.022.026.33 | 1.725.193.958.95 | 171.828.067.38 |
| 55224 | Donaciones de Capital de Gobiernos Externos para Alivios | 88.198.677.54 | 77.264.208.36 | 10.934.469.18 |
| Totales | | 2,426,926,192.98 | 2,109,268,874.46 | 317,657,318.52 |

Las variaciones se deben a:

Aumentos:

- La subcuenta 55221, con relación al 30 de noviembre 2024, corresponde a un aumento en las donaciones de organismos internacionales.
- La subcuenta 55223, con relación al 30 de noviembre 2024, muestra un aumento en la donación de externos para alivios.
- La subcuenta 55224, con relación al 30 de noviembre 2024, muestra un aumento en la donación de externos para alivios

Disminución:

- La subcuenta 55222, con relación al 30 de noviembre 2024, muestra una disminución en la donación de capital gobiernos externos.

55221 Donaciones de Capital de Organismos Internacionales

El saldo de la subcuenta refleja las donaciones recibidas para atender gastos de capital, que provienen de organismos internacionales; incluye la condonación de deuda externa según acuerdos firmados con organismos internacionales.

55222 Donaciones de Capital de Gobiernos Externos

El saldo de la subcuenta refleja las donaciones recibidas para atender gastos de capital, que provienen de gobiernos externos.

55223 Donaciones de Capital de Organismos Externos para Alivios

El saldo de la subcuenta refleja las donaciones recibidas por las instituciones públicas para atender inversiones de capital, y que provienen de organismos externos.



55224 Donaciones de Capital de Gobiernos Externos para Alivios

El saldo de la subcuenta refleja las donaciones recibidas para atender inversiones de capital y que provienen gobiernos externos para alivios.

NOTA 101

5523 Donaciones de Capital Recibidas del Sector Privado

Recursos originados en transacciones efectuadas por el sector privado, para el financiamiento y apoyo de proyectos de inversión, sin recibir contraprestación de bienes y servicios por parte de las instituciones receptoras, sin cargo de devolución y para ser aplicadas a erogaciones de capital.

| Código | Descripción | 30/11/2025 | 30/11/2024 | Variación |
|----------------|--|-------------|-----------------|------------------|
| 55231 | Donaciones de Capital del Sector Privado | 0.00 | 3,598.26 | -3,598.26 |
| Totales | | 0.00 | 3,598.26 | -3,598.26 |

La variación en la subcuenta, con relación al 30 de noviembre, se debe que a la fecha no se han percibido ingresos por concepto de donación de capital del sector privado.

55231 Donaciones de Capital del Sector Privado

El saldo de la subcuenta refleja las donaciones recibidas por instituciones públicas para atender gastos de capital y que provienen de instituciones del sector privado.

NOTA 102

5531 Transferencias Corrientes del Sector Público

Son transferencias corrientes sin contraprestación de bienes o servicios recibidas del sector público para aplicarse en gastos corrientes.

| Código | Descripción | 30/11/2025 | 30/11/2024 | Variación |
|----------------|---|-----------------------|-----------------------|-----------------------|
| 55311 | Transferencias de la Administración Central | 3,599,013.67 | 0.00 | 3,599,013.67 |
| 55312 | Transferencias Corrientes de las Instituciones Descentralizadas | 338,165,510.60 | 440,483,351.18 | -102,317,840.58 |
| 55316 | Transferencias Corrientes de las Empresas Públicas No Financieras | 100,000,000.00 | 100,000,000.00 | 0.00 |
| Totales | | 441,764,524.27 | 540,483,351.18 | -98,718,826.91 |



Las variaciones se deben a:

Aumento:

- En la subcuenta 55311 corresponde a las transferencias recibidas de la Administración Central.

Diminución:

- En la subcuenta 55312, con relación al 30 de noviembre 2024, corresponde a disminución de las transferencias de las Instituciones Descentralizadas.

55311 Transferencias de la Administración Central

El saldo de la subcuenta refleja el movimiento de las transferencias recibidas para atender gastos corrientes y que provienen de instituciones de la Administración Central.

55312 Transferencias Corrientes de las Instituciones Descentralizadas

El saldo de la subcuenta refleja el movimiento de las transferencias recibidas para atender gastos corrientes y que provienen de las Instituciones Descentralizadas.

55316 Transferencias Corrientes de las Empresas Públicas No Financieras

El saldo de la subcuenta refleja el movimiento de las transferencias para atender gastos corrientes y que provienen de las Empresas Públicas No Financieras

NOTA 103

5541 Transferencias de Capital Recibidas del Sector Público

Recursos originados en transacciones efectuadas por el sector externo, para el financiamiento y apoyo de proyectos de inversión, sin recibir contraprestación de bienes y servicios por parte de las instituciones receptoras, sin cargo de devolución y para aplicarse a erogaciones de capital.

| Código | Descripción | 30/11/2025 | 30/11/2024 | Variación |
|----------------|---|-------------------------|-------------------------|-------------------------|
| 55412 | Transferencias de Capital de las Instituciones Descentralizadas | 35,046,776.61 | 10,000,000.00 | 25,046,776.61 |
| 55415 | Transferencias de Capital de las Empresas Públicas Financieras | 4,372,467,411.55 | 3,032,880,485.42 | 1,339,586,926.13 |
| 55416 | Transferencias de Capital de las Empresas Públicas No Financieras | 1,100,000,000.00 | 0.00 | 1,100,000,000.00 |
| Totales | | 5,507,514,188.16 | 3,042,880,485.42 | 2,464,633,702.74 |



Las variaciones se deben a:

Aumento:

- El aumento en la subcuenta 55412 corresponde a los ingresos percibidos en concepto de Transferencias de Capital de las Instituciones Descentralizadas
- El aumento en la subcuenta 55415 se debe al registro de Transferencias de Capital de las Empresas Públicas Financieras, desembolso recibido del Banco Central de Honduras por concepto de excedentes operativos de la gestión anterior.
- El aumento en la subcuenta 55416 corresponde a transferencia recibida por parte de la Empresa Nacional Portuaria conforme a lo establecido en el artículo 205 del Decreto 04-2025 contentivo de las Disposiciones Generales del Presupuesto.

55412 Transferencias de Capital de las Instituciones Descentralizadas

El saldo de la subcuenta refleja la acumulación de recursos de capital, percibidos de las Instituciones descentralizadas, por transacciones sin contraprestación hacia las entidades otorgantes.

55415 Transferencias de Capital de las Empresas Públicas Financieras

El saldo de la subcuenta refleja los recursos originados en transacciones efectuadas por el sector público, para el financiamiento y apoyo de proyectos de inversión.

55416 Transferencias de Capital de las Empresas Públicas No Financieras

El saldo de la subcuenta refleja la acumulación de recursos de capital, percibidos de las Empresas públicas No financieras, por transacciones sin contraprestación hacia las entidades otorgantes.

NOTA 104

5542 Transferencias de Capital Recibidas del Sector Externo

Recursos originados en transacciones efectuadas por el sector externo, para el financiamiento y apoyo de proyectos de inversión, sin recibir contraprestación de bienes y servicios por parte de las instituciones receptoras, sin cargo de devolución y para aplicarse a erogaciones de capital.

| Código | Descripción | 30/11/2025 | 30/11/2024 | Variación |
|----------------|---|----------------------|----------------------|-----------------------|
| 55421 | Transferencias de Capital de Organismos Internacionales | 22,546,107.70 | 48,525,264.37 | -25,979,156.67 |
| Totales | | 22,546,107.70 | 48,525,264.37 | -25,979,156.67 |



La variación en la cuenta, con relación al 30 de noviembre de 2024, se debe a una disminución en las transferencias recibidas de la Agencia Internacional para el Desarrollo.

55421 Transferencias de Capital de Organismos Internacionales

El saldo de la subcuenta refleja recursos de capital, percibidos de Organismos Internacionales, por transacciones sin contraprestación hacia las entidades otorgantes

NOTA 105

5611 Ganancias

Representa los movimientos por las ganancias de diferencial cambiario generadas por la fluctuación en el factor cambiario registrado en la gestión vigente.

| Código | Descripción | 30/11/2025 | 30/11/2024 | Variación |
|----------------|---|-------------------------|-------------------------|-------------------------|
| 56111 | Ganancias en Venta de Activos | 79.14 | 0.00 | 79.14 |
| 56112 | Ganancias en Venta de Títulos y Valores | 386,311,871.20 | 96,950.00 | 386,214,921.20 |
| 56114 | Ganancias en Diferencias de Cambio | 2,522,264,530.94 | 1,026,953,062.00 | 1,495,311,468.94 |
| Totales | | 2,908,576,481.28 | 1,027,050,012.00 | 1,881,526,469.28 |

Los aumentos se deben a:

- En la subcuenta 56111, las variación se debe al registro de ganancias por venta de activos
- En la subcuenta 56112, refleja un aumento por el registro de Primas recibidas en la colocación de Bonos mediante subasta pública.
- En la subcuenta 56114, refleja un aumento en el registro de diferencial cambiario producto de la revaluación de la moneda frente al dólar de las cuentas bancarias y préstamos contratados en moneda extranjera.

56111 Ganancia en Venta de Activos

El saldo de la subcuenta refleja el movimiento de fondos recaudados por las ganancias obtenidas de la venta de activos.

56112 Ganancias en Venta de Títulos y valores

El saldo de la subcuenta refleja los movimientos de ingresos percibidos en concepto de Primas en las colocaciones de Bonos mediante subasta pública.

56114 Ganancias en Diferencias de Cambio

El saldo de la subcuenta refleja los movimientos por las ganancias de diferencial cambiario generadas por la fluctuación en el factor cambiario registrado en la gestión vigente.



NOTA 106

5612 Ingresos Varios

Registra el movimiento de los recursos que se perciben por varios conceptos distintos a impuestos, contribuciones sociales y donaciones.

| Código | Descripción | 30/11/2025 | 30/11/2024 | Variación |
|----------------|-----------------------------------|-----------------------|-----------------------|-----------------------|
| 56121 | Ingresos por Clasificar | 51,015,644.29 | 263,327,943.34 | -212,312,299.05 |
| 56122 | Ingresos de Ejercicios Anteriores | 10,000.32 | 0.00 | 10,000.32 |
| 56123 | Otros Ingresos | 93,611,869.20 | 2,316,015.78 | 91,295,853.42 |
| Totales | | 167,810,307.59 | 262,736,736.79 | -94,926,429.20 |

Las variaciones en la cuenta se deben a:

Aumentos:

- En la subcuenta 56122, corresponde al registro de los ingresos de ejercicios anteriores.
- En la subcuenta 56123, con relación al 30 de noviembre de 2024 corresponde una mayor en la recaudación de ingresos varios.

Disminución:

- En la subcuenta 56121, corresponde a las reclasificaciones de los ingresos en el rubro que le corresponde.

56121 Ingresos por Clasificar

Registra todos aquellos ingresos recaudados que está pendiente de reclasificarse a la cuenta de ingresos que corresponden según su percepción.

56122 Ingresos de Ejercicios Anteriores

Registra todos aquellos ingresos que por motivos diversos no pudieron ser registrados en ejercicios anteriores.

56123 Otros Ingresos

El saldo de la subcuenta refleja Registrar el movimiento de los recursos que se perciben por varios conceptos distintos a impuestos, contribuciones sociales y donaciones, no clasificados en ninguno de los anteriores.



NOTA 107

6111 Remuneraciones

Representa las asignaciones por retribuciones que expresan, en términos presupuestarios, gastos que se derivan de la relación del trabajador con el Estado. Estos gastos corresponden a prestación de servicios personales en calidad de empleado permanente y no permanente. Incluye las contribuciones a las entidades de seguridad social (públicos y privados), asignaciones familiares, servicios extraordinarios y contribuciones directas como compensaciones sociales, beneficios complementarios y otros adicionales no inherentes al sueldo; está integrada por las siguientes subcuentas:

| Código | Descripción | 30/11/2025 | 30/11/2024 | Variación |
|----------------|---------------------------|--------------------------|--------------------------|-------------------------|
| 61111 | Sueldos y Salarios | 62,685,894,108.59 | 53,981,050,290.31 | 8,704,843,818.28 |
| 61112 | Contribuciones Patronales | 10,148,931,028.11 | 8,594,573,371.78 | 1,554,357,656.33 |
| 61113 | Prestaciones Sociales | 762,433,343.36 | 1,276,210,895.14 | -513,777,551.78 |
| 61115 | Gastos de Representación | 20,289,855.20 | 22,186,834.02 | -1,896,978.82 |
| Totales | | 73,617,548,335.26 | 63,874,021,391.25 | 9,743,526,944.01 |

Las variaciones en la cuenta se deben a:

Aumentos:

- En la subcuenta 61111 por el registro de sueldos y salarios a funcionarios y empleados de la Administración Central, con mayor impacto en las Secretarías de Educación, Salud, Seguridad, Defensa y en el Consejo Nacional Electoral.
- En la subcuenta 61112 por el registro de contribuciones patronales a favor de los institutos de previsión, con mayor impacto en el Instituto de Jubilaciones y Pensiones de los Empleados y Funcionarios del Poder Ejecutivo y en el Instituto de Previsión Militar.

Disminuciones:

- En la subcuenta 61113, con relación al 30 de noviembre de 2024, la Secretaría de Salud registró menos gastos para el pago de prestaciones sociales.
- En la subcuenta 61115, con relación al 30 de noviembre de 2024, la Procuraduría General de la República y el Programa de Acción Solidaria registraron menos gastos de representación.



61111 Sueldos y Salarios

El saldo refleja las asignaciones por remuneraciones al personal, incluyendo docentes según horas cátedra y docentes con funciones en cargos administrativos; corresponden a las características individuales de los empleados y funcionarios o circunstanciales del cargo o función que desempeña: título, riesgo, jefatura, cargo administrativo, zonaje, etc.

61112 Contribuciones Patronales

El saldo refleja los gastos pagados por contribuciones patronales de la Administración Central al sistema de seguridad y previsión social en su carácter de empleador; asimismo son aportes obligatorios definidos por la Institución donde el empleado labora y al sistema que cotice.

61113 Prestaciones Sociales

El saldo refleja los gastos pagados por asistencia social al personal, como ser: seguros de riesgo de trabajo e indemnizaciones por accidentes de trabajo u otras causales legales; así como beneficios laborales otorgados por la Administración Central, y retribuciones por una sola vez originadas de prestaciones por retiro voluntario, despido y compensaciones que revisten el carácter de extraordinario.

61115 Gastos de Representación

El saldo refleja los gastos de representación pagados a altos funcionarios de las Instituciones de la Administración Central residentes en el país y al personal del Cuerpo Diplomático acreditado en el exterior.

NOTA 108

6121 Servicios Básicos

El saldo refleja los gastos ejecutados para el pago de energía eléctrica, agua, gas, transmisión de datos, radiocomunicaciones, servicios de postal, telegráfico, telefónico y otros análogos.

| Código | Descripción | 30/11/2025 | 30/11/2024 | Variación |
|----------------|--------------------|-----------------------|-------------------------|-----------------------|
| 61211 | Servicios Básicos | 984,926,051.49 | 1,030,874,510.12 | -45,948,458.63 |
| Totales | | 984,926,051.49 | 1,030,874,510.12 | -45,948,458.63 |

La variación en la cuenta, con relación al 30 de noviembre de 2024, se debe a que la Secretaría de Educación ejecutó menos gastos por el pago de servicios públicos.

61211 Servicios Básicos

El saldo refleja las asignaciones destinadas a cubrir el uso de energía eléctrica, agua, gas, transmisión de datos, radiocomunicaciones, servicios de postal, telegráfico, telefónico y otros análogos.



NOTA 109

6122 Alquileres y Derechos

Representa las asignaciones destinadas al arriendo de bienes muebles e inmuebles. Incluye el alquiler de tierras y terrenos considerados como activos no producidos (tierras, recursos naturales, etc.) y los derechos sobre bienes intangibles.

| Código | Descripción | 30/11/2025 | 30/11/2024 | Variación |
|----------------|-----------------------|-------------------------|-------------------------|-----------------------|
| 61221 | Alquileres y Derechos | 2,104,808,238.90 | 1,822,181,875.95 | 282,626,362.95 |
| Totales | | 2,104,808,238.90 | 1,822,181,875.95 | 282,626,362.95 |

La variación en la cuenta se debe a que la Secretaría de Seguridad registró más gastos para el arrendamiento de vehículos asignados a la Policía Nacional.

61221 Alquileres y Derechos

El saldo refleja las asignaciones destinadas al arriendo de bienes muebles e inmuebles y tierras y terrenos considerados como activos no producidos.

NOTA 110

6123 Mantenimiento y Reparación de Bienes

Representa las asignaciones destinadas a los servicios prestados dentro del régimen de contrato de suministro de mantenimiento y reparación de edificios, vías de comunicación, asimismo incluye contratos de servicios de limpieza y desinfección de edificios y otros bienes inmuebles.

| Código | Descripción | 30/11/2025 | 30/11/2024 | Variación |
|----------------|--------------------------------------|-----------------------|-----------------------|----------------------|
| 61231 | Mantenimiento y Reparación de Bienes | 326,702,261.16 | 261,717,257.16 | 64,985,004.00 |
| Totales | | 326,702,261.16 | 261,717,257.16 | 64,985,004.00 |

La variación en la cuenta se debe a que las instituciones de la Administración Central registraron más gastos, con un mayor impacto en la Secretaría de Salud.

61231 Mantenimiento y Reparación de Bienes

El saldo refleja las asignaciones destinadas a los servicios prestados dentro del régimen de contrato de suministro de mantenimiento y reparación de edificios y vías de comunicación.



NOTA 111

6124 Mantenimiento y Reparación de Maquinaria y Equipo

Representa las asignaciones destinadas a los servicios prestados dentro del régimen de contrato de suministro de mantenimiento y reparación de maquinarias y equipos, vehículos y medios de transporte en general a los efectos de su normal funcionamiento.

| Código | Descripción | 30/11/2025 | 30/11/2024 | Variación |
|----------------|---|-----------------------|-----------------------|----------------------|
| 61241 | Mantenimiento y Reparación de Maquinaria y Equipo | 294,491,585.34 | 205,377,419.81 | 89,114,165.53 |
| Totales | | 294,491,585.34 | 205,377,419.81 | 89,114,165.53 |

La variación en la cuenta se debe a un aumento en la ejecución de gastos de la Secretaría de Defensa Nacional, por gastos de mantenimiento y reparación de maquinaria y equipo; y en la Secretaría de la Presidencia por el pago de mantenimiento correctivo a las moto ambulancias del Sistema Nacional de Emergencias 911.

61241 Mantenimiento y Reparación de Maquinaria y Equipo

El saldo refleja las asignaciones destinadas a los servicios prestados dentro del régimen de contrato de suministro de mantenimiento y reparación de maquinarias y equipos.

NOTA 112

6125 Servicios Técnicos y Profesionales

Representa las asignaciones por servicios profesionales prestados por empresas, profesionales y especialistas sin relación de dependencia con la Institución, e incluyen:

- Los servicios jurídicos, de contabilidad y auditoría, capacitación, informática, estudios, asesorías e investigaciones.
- Los servicios de terceros contratados para la realización de estudios, investigaciones y otras actividades técnico-profesionales para facilitar el funcionamiento u operación de la institución o que forman parte de un proyecto de inversión.

| Código | Descripción | 30/11/2025 | 30/11/2024 | Variación |
|----------------|------------------------------------|-------------------------|-------------------------|-----------------------|
| 61251 | Servicios Técnicos y Profesionales | 2,997,344,236.01 | 2,549,950,643.17 | 447,393,592.84 |
| Totales | | 2,997,344,236.01 | 2,549,950,643.17 | 447,393,592.84 |

El aumento en la cuenta se debe a que el Consejo Nacional Electoral registró gastos para la organización y ejecución de las elecciones generales de 2025; asimismo, la Dirección de Gestión por Resultados y el Programa de la Red Solidaria aumentaron el gasto, con relación al 30 de noviembre de 2024.



61251 Servicios Técnicos y Profesionales

El saldo refleja las asignaciones por servicios profesionales prestados por empresas, profesionales y especialistas sin relación de dependencia con la institución.

NOTA 113

6126 Servicios Comerciales y Financieros

Representa las asignaciones por concepto de servicios financieros y determinados servicios de carácter comercial que prestan instituciones públicas y privadas, como:

- Servicios de transporte terrestre de bienes muebles y semovientes.
- Servicio de peaje, portuarios, de estibaje y almacenamiento.
- Los trabajos de ediciones y publicaciones y los servicios de impresión y reproducción.
- Así mismo, comprende primas de seguros y comisiones a bancos u otras entidades oficiales o privadas.

| Código | Descripción | 30/11/2025 | 30/11/2024 | Variación |
|----------------|-------------------------------------|-------------------------|-------------------------|-------------------------|
| 61261 | Servicios Comerciales y Financieros | 3,515,183,890.91 | 1,784,188,257.67 | 1,730,995,633.24 |
| Totales | | 3,515,183,890.91 | 1,784,188,257.67 | 1,730,995,633.24 |

El aumento en la cuenta se debe a:

- El Consejo Nacional Electoral registró gastos para la compra de bienes y servicios para realizar actividades relacionadas con las elecciones internas y generales de 2025.
- La Secretaría de Planificación Estratégica ejecutó más gastos para el pago de publicidad y propaganda y servicio de internet; asimismo para el pago de servicios de consultoría especializada para producción, edición, post producción de audio y video; asesoría en la creación de contenido y diseño de estrategias para las comunicaciones institucionales.
- Registro de ejecución financiera del Fideicomiso Centro Cívico Gubernamental, con base en la liquidación de pagos recibida del banco LAFISE.

61261 Servicios Comerciales y Financieros

El saldo refleja las asignaciones por concepto de servicios financieros; asimismo, comprende primas de seguros y comisiones a bancos u otras entidades oficiales o privadas.



NOTA 114

6127 Pasajes, Viáticos y Otros Gastos de Viaje

Representa las asignaciones que se otorgan al personal que realiza actividades laborales fuera del lugar habitual de trabajo conforme a la normativa vigente. Incluye los gastos de pasaje, nacionales y al exterior, pagados a los empleados y empresas prestadoras de servicios.

| Código | Descripción | 30/11/2025 | 30/11/2024 | Variación |
|----------------|---|-----------------------|-----------------------|-----------------------|
| 61271 | Pasajes, Viáticos y otros Gastos de Viaje | 659,763,347.74 | 550,865,416.90 | 108,897,930.84 |
| Totales | | 659,763,347.74 | 550,865,416.90 | 108,897,930.84 |

La variación en la cuenta se debe a que el Consejo Nacional Electoral registró gastos en concepto de viáticos al interior y exterior del país para la organización y ejecución de las elecciones primarias y generales de 2025.

61271 Pasajes, Viáticos y Otros Gastos de Viaje

El saldo refleja las asignaciones que se otorgan al personal que realiza actividades laborales fuera del lugar habitual de trabajo conforme a la normativa vigente. Incluye los gastos de pasaje pagados a los empleados y empresas prestadoras de servicios.

NOTA 115

6128 Impuestos, Derechos, Tasas, Gastos Judiciales y Premios

Representa los gastos de impuestos nacionales y municipales, tasas y derechos, pagados por parte de las instituciones de la Administración Central, e incluye multas y recargos por estos conceptos. Asimismo, incluye gastos por la transferencia del dominio, uso o goce de activos no producidos o de la cesión de derechos a favor de la institución, y gastos para el cumplimiento de sentencias judiciales firmes contra las instituciones de la Administración Central o en acuerdo de partes resultantes de procesos judiciales, donde estas instituciones deben hacerse cargo de cubrir gastos por juicios.

| Código | Descripción | 30/11/2025 | 30/11/2024 | Variación |
|----------------|--------------------|-----------------------|-----------------------|------------------------|
| 61281 | Impuestos | 3,801,730.29 | 2,309,787.61 | 1,491,942.68 |
| 61282 | Derechos y Tasas | 29,513,072.21 | 29,710,967.63 | -197,895.42 |
| 61283 | Multas y Recargos | 1,640,689.85 | 636,673.61 | 1,004,016.24 |
| 61284 | Cánones y Regalías | 1,800.00 | 900.00 | 900.00 |
| 61285 | Gastos Judiciales | 335,453,990.23 | 846,407,954.52 | -510,953,964.29 |
| Totales | | 370,411,282.58 | 879,066,283.37 | -508,655,000.79 |

Las variaciones en la cuenta se deben a:



Aumentos:

- En la subcuenta 61281, la Empresa Nacional de Artes Gráficas regularizó gastos de retención de impuestos sobre la venta e impuesto sobre la renta.
- En la subcuenta 61283, la Empresa Nacional de Artes Gráficas y el Instituto Hondureño de Geología y Minas registraron gastos por Deuda Tributaria a favor del Servicio de Administración de Rentas.
- En la subcuenta 61284, las instituciones de la Administración Central registraron más gastos para el pago de cánones y regalías.

Disminuciones:

- En la subcuenta 61282, con relación al 30 de noviembre de 2024, las instituciones de la Administración Central registraron menos gastos.
- En la subcuenta 61285, con relación al 30 de noviembre de 2024, la Secretaría de la Presidencia, la Secretaría de Salud y la Procuraduría General de la República registraron menos gastos relacionadas con demandas judiciales.

61281 Impuestos

El saldo de la subcuenta refleja los impuestos nacionales y municipales pagados por las instituciones de las instituciones de la Administración Central.

61282 Derechos y Tasas

El saldo de la subcuenta refleja las tasas y derechos pagados por las instituciones de la Administración Central.

61283 Multas y Recargos

El saldo de la subcuenta refleja las multas y recargos pagados por las instituciones de la Administración Central.

61284 Cánones y Regalías

El saldo de la subcuenta refleja los cánones y regalías pagados por las instituciones de la Administración Central.

61285 Gastos Judiciales

El saldo de la subcuenta refleja los gastos para el cumplimiento de sentencias judiciales firmes en contra de las Instituciones de la Administración Central o en acuerdo de partes resultantes de procesos judiciales, donde estas instituciones deben hacerse cargo de cubrir gastos por juicios. Incluye los honorarios y demás gastos.



NOTA 116

6129 Otros Servicios no Personales

Representa las asignaciones por servicios no personales no especificados en las partidas anteriores, tales como: servicios de ceremonial, protocolares, de vigilancia, deportivas, artísticas y servicios varios.

| Código | Descripción | 30/11/2025 | 30/11/2024 | Variación |
|----------------|-------------------------------|-----------------------|-----------------------|-----------------------|
| 61291 | Otros Servicios no Personales | 443,572,901.82 | 237,741,301.29 | 205,831,600.53 |
| Totales | | 443,572,901.82 | 237,741,301.29 | 205,831,600.53 |

La variación en la cuenta se debe al registro de gastos con mayor impacto en la Secretaría de Recursos Naturales y Ambiente para la ejecución del proyecto Fortalecimiento para la Protección, Conservación, Control, Vigilancia y Restauración del Recurso Forestal, Fauna, Ecosistema y Ambiente.

61291 Otros Servicios no Personales

El saldo refleja las asignaciones por servicios no personales tales como servicios de ceremonial, protocolares y servicios varios.

NOTA 117

6131 Materiales y Suministros

Representa las asignaciones para materiales y suministros consumibles necesarios para el funcionamiento de las instituciones del Sector Público. Incluye los materiales que se destinan a conservación y reparación de bienes de capital. Asimismo, incluye los bienes que se adquieren para su transformación o adjudicación posterior por aquellas instituciones que desarrollan actividades de carácter comercial, industrial o de servicios o por instituciones que venden o distribuyen elementos con fines promocionales.

| Código | Descripción | 30/11/2025 | 30/11/2024 | Variación |
|--------|--|------------------|------------------|----------------|
| 61311 | Productos Alimenticios, Agropecuarios y Forestales | 4,018,894,913.72 | 3,498,306,508.97 | 520,588,404.75 |
| 61312 | Textiles y Vestuarios | 18,852,296.51 | 84,682,051.99 | -65,829,755.48 |
| 61313 | Productos de Papel, Cartón e Impresos | 11,728,240.64 | 13,397,375.46 | -1,669,134.82 |
| 61314 | Productos de Cuero y Caucho | 8,834,560.45 | 11,462,814.29 | -2,628,253.84 |
| 61315 | Productos Químicos | 867,417,225.95 | 761,596,869.30 | 105,820,356.65 |
| 61316 | Productos Farmacéuticos y Medicinales | 49,090.00 | 0.00 | 49,090.00 |
| 61317 | Productos Metálicos | 3,548,131.05 | 9,952,928.60 | -6,404,797.55 |



| Código | Descripción | 30/11/2025 | 30/11/2024 | Variación |
|----------------|----------------------------------|-------------------------|-------------------------|-----------------------|
| 61318 | Productos Minerales no Metálicos | 1,860,785.87 | 7,043,584.91 | -5,182,799.04 |
| Totales | | 4,931,185,244.19 | 4,386,442,133.52 | 544,743,110.67 |

Las variaciones se deben a:

Aumentos:

- En la subcuenta 61311 por gastos registrados por las instituciones de la Administración Central, con mayor impacto en el Consejo Nacional Electoral, la Secretaría de Salud y el Programa de Acción Solidaria.
- En las subcuentas 61315 y 61316 por gastos registrados por las instituciones de la Administración Central.

Disminuciones:

- En las subcuentas 61312, 61313, 61314, 61317 y 61318 porque la contabilización manual del consumo de los inventarios de las Instituciones de la Administración Central fue menor con relación al 30 de noviembre de 2024.

61311 Productos Alimenticios, Agropecuarios y Forestales

El saldo de la subcuenta refleja los gastos ejecutados para la adquisición de bebidas y productos alimenticios, manufacturados o no, animales vivos para consumo y para experimentación, aceites, grasas animales y vegetales, forrajes y otros alimentos para animales; además, incluye productos agrícolas, ganaderos, de la silvicultura, caza y pesca. Incluye madera y productos de esta materia.

61312 Textiles y Vestuarios

El saldo de la subcuenta refleja los gastos ejecutados para la adquisición de ropa de trabajo, vestuario para hospitales, uniformes, calzados, hilados, telas de lino, algodón, seda, lana, fibras artificiales y tapices, alfombras, sábanas, toallas, sacos de fibras y otros artículos conexos de cáñamo, yute, etc. para usos generales.

61313 Productos de Papel, Cartón e Impresos

El saldo de la subcuenta refleja los gastos ejecutados para la adquisición de pulpa de madera, papel y cartón en sus diversas formas y clases, como envases y cajas de papel, productos de papel y cartón para oficinas, libros, revistas y periódicos. Incluye productos de papel y cartón para computación, imprenta y reproducción, etc.



61314 Productos de Cuero y Caucho

El saldo de la subcuenta refleja los gastos ejecutados para la adquisición de cueros crudos y cueros en sus distintos tipos, elaborados y semielaborados, hules y similares y caucho en sus distintas elaboraciones.

61315 Productos Químicos

El saldo de la subcuenta refleja los gastos ejecutados para la adquisición de gases industriales, aire líquido y comprimido, acetileno y gases refrigerantes, ácidos inorgánicos, álcalis y otros componentes inorgánicos. Sustancias químicas orgánicas básicas, alcoholes a cíclicos, fenoles (derivados de aceite de alquitrán), cetonas y quinonas. Otros elementos químicos, isótopos y compuestos radioactivos para combustible nuclear.

61317 Productos Metálicos

El saldo de la subcuenta refleja los gastos ejecutados para la adquisición de productos metálicos sin elaborar, semielaborados y manufacturados, como ser:

- Productos ferrosos y no ferrosos
- Herramientas menores
- Otros productos metálicos

61318 Productos Minerales no Metálicos

El saldo de la subcuenta refleja los gastos ejecutados para la adquisición de artículos de cerámica, vidrio, loza, porcelana y cemento; cal, yeso, asbesto y demás productos elaborados con minerales no metálicos.

NOTA 118

6132 Materiales y Suministros Diversos

Representa la ejecución de gastos para la adquisición de otros materiales y suministros utilizados en oficinas, establecimientos de enseñanza, cocinas y comedores, establecimientos hospitalarios y laboratorios, como también materiales eléctricos y de limpieza no incluidos en las partidas anteriores.

| Código | Descripción | 30/11/2025 | 30/11/2024 | Variación |
|--------|--|--------------|---------------|---------------|
| 61321 | Elementos de Limpieza y Aseo Personal | 4,721,053.42 | 11,112,165.50 | -6,391,112.08 |
| 61322 | Útiles de Escritorio, Oficina y enseñanza | 4,286,094.83 | 6,548,317.67 | -2,262,222.84 |
| 61323 | Útiles y Materiales Eléctricos | 1,284,227.58 | 3,513,868.90 | -2,229,641.32 |
| 61324 | Utensilios de Cocina y Comedor | 252,537.25 | 1,631,399.36 | -1,378,862.11 |
| 61325 | Instrumental, Materiales y Suministros Médicos | 1,244,388.53 | 3,117,773.67 | -1,873,385.14 |



| Código | Descripción | 30/11/2025 | 30/11/2024 | Variación |
|----------------|---|----------------------|-----------------------|-----------------------|
| 61326 | Repuestos y Accesorios | 19,598,549.01 | 95,223,085.12 | -75,624,536.11 |
| 61328 | Útiles Deportivos, Recreativos y de Rescate | 461,524.37 | 876,262.41 | -414,738.04 |
| Totales | | 31,848,374.99 | 122,022,872.63 | -90,174,497.64 |

Las disminuciones en la cuenta se deben a:

- En las subcuentas 61321, 61322, 61323, 61324, 61325 y 61328 porque la contabilización manual del consumo de los inventarios de las Instituciones de la Administración Central fue menor a la registrada en la gestión anterior.
- En la subcuenta 61326, con relación al 30 de noviembre de 2024, la Secretaría de Defensa Nacional contabilizó menos consumo del inventario de repuestos y accesorios.

61321 Elementos de Limpieza y Aseo Personal

El saldo de la subcuenta refleja los gastos ejecutados para la adquisición de jabones, detergentes y cloro en todas sus formas; betunes, ceras y cremas para calzado, pisos, carrocerías, vidrios y metal; preparados para desodorizar ambientes. Incluye elementos de uso personal como pañales, toallas sanitarias, etc. y utensilios de limpieza tales como cepillos, trapos en sus diversas formas, secadores, escobillones, baldes, palanganas, panas, etc.

61322 Útiles de Escritorio, Oficina y enseñanza

El saldo de la subcuenta refleja los gastos ejecutados para la adquisición de lápices, lapiceros, carpetas, reglas, punteros, broches, alfileres, engrapadoras, perforadoras, pegamentos, borradores, sellos, tizas, marcadores, etc. y demás elementos de uso común en oficinas y establecimientos de enseñanza.

61323 Útiles y Materiales Eléctricos

El saldo de la subcuenta refleja los gastos ejecutados para la adquisición de cables, llaves, interruptores, transformadores, aislantes de uso eléctrico, lámparas, tubos fluorescentes, arrancadores, baterías, acumuladores eléctricos y demás útiles y materiales eléctricos.

61324 Utensilios de Cocina y Comedor

El saldo de la subcuenta refleja los gastos ejecutados para la adquisición de sartenes, ollas, artículos de cuchillería, cucharas, tenedores, cernidores y tamices, pinzas para servir alimentos, saleros y pimenteros, tijeras de trincar, vasos, tazas, pocillos, platos y demás utensilios de cocina y comedor, cualquiera sea el material con que se encuentren elaborados.



61325 Instrumental, Materiales y Suministros Médicos

El saldo de la subcuenta refleja los gastos ejecutados para la adquisición de instrumental menor de uso práctico y científico en medicina, cirugía, odontología, veterinaria y laboratorios, tales como jeringas, agujas, gasas, material de sutura, guantes para cirugía, vasos de precipitación pipetas, alambiques curitas, pinzas, etc.

61326 Repuestos y Accesorios

El saldo de la subcuenta refleja los gastos ejecutados para la adquisición de repuestos y accesorios menores considerados como instrumentales complementarios de máquinas y equipos. Comprende repuestos para máquinas de oficina en general, equipos de tracción, transporte y elevación, maquinarias y equipos de producción, equipos de computación (cartuchos de tinta para impresoras y fotocopadoras, discos compactos, unidades USB, mouse, etc.), casete (audio y audiovisual), etc.

61328 Útiles Deportivos, Recreativos y de Rescate

El saldo de la subcuenta refleja los gastos destinados a la adquisición de Útiles Deportivos, Recreativos y de Rescate.

NOTA 119

6167 Deterioro de Inversiones

El saldo reflejado representa el movimiento contable del deterioro o pérdida en los beneficios económicos o potencial de servicio futuros de un activo.

| Código | Descripción | 30/11/2025 | 30/11/2024 | Variación |
|----------------|---|-------------------|-------------|-------------------|
| 61671 | Deterioro de Inversiones de Fideicomiso | 676,984.46 | 0.00 | 676,984.46 |
| Totales | | 676,984.46 | 0.00 | 676,984.46 |

La variación en la cuenta se debe al registro de gasto por deterioro en inversiones del Fideicomiso Programa de Vivienda Ciudadana y crédito Solidario (PROVICCSOL).

NOTA 120

6171 Pérdidas

Registra el movimiento contable de las pérdidas contingentes o el gasto de los activos que por su naturaleza son propensos a sufrir pérdidas en sus montos y valores y que la misma puede ser cuantificable.



| Código | Descripción | 30/11/2025 | 30/11/2024 | Variación |
|----------------|---|--------------------------|-------------------------|-------------------------|
| 61714 | Pérdidas de Inventarios de Bienes de Producción | 1.87 | 0.00 | 1.87 |
| 61715 | Perdidas en Diferencias de Cambio | 12,650,084,701.73 | 3,661,055,566.79 | 8,989,029,134.94 |
| 61716 | Pérdidas en Venta de Activos Fijos | 782,262.41 | 0.00 | 782,262.41 |
| Totales | | 12,650,866,966.01 | 3,661,055,566.79 | 8,989,811,399.22 |

Los aumentos en la cuenta se deben a:

- En la subcuenta 61714 se debe al registro de un asiento manual que erróneamente afectó esta subcuenta.
- En la subcuenta 61715 por el registro de diferencial cambiario producto de la devaluación de la moneda frente a las monedas extranjeras, con mayor impacto en las deuda pública externa, alivios externos y préstamos internos de empresas públicas que fueron contratados en moneda extranjera.
- En la subcuenta 61716, por el registro de descargo de bienes adjudicados en subasta pública.

61715 Pérdidas en Diferencias de Cambio

El saldo de la subcuenta refleja las pérdidas derivadas de la fluctuación cambiaria de la moneda nacional con respecto a las monedas extranjeras.

61716 Pérdidas en Venta de Activos Fijos

El saldo de la subcuenta refleja las pérdidas derivadas de la venta de activos fijos mediante subasta pública autorizada por la Dirección Nacional de Bienes del Estado.

NOTA 121

6191 Baja de Activos Fijos

El saldo reflejado en la gestión anterior representa el movimiento contable de las pérdidas por descargos definitivos de bienes, realizados por las Instituciones de la Administración Central.

| Código | Descripción | 30/11/2025 | 30/11/2024 | Variación |
|----------------|-----------------------|----------------------|---------------------|----------------------|
| 61911 | Baja de Activos Fijos | 34,848,696.55 | 3,201,078.55 | 31,647,618.00 |
| Totales | | 34,848,696.55 | 3,201,078.55 | 31,647,618.00 |



La variación en la cuenta, con relación al 30 de noviembre de 2024, se debe a que las Instituciones han registrado más descargos definitivos de bienes, con mayor impacto en la Secretaría de Seguridad.

61911 Baja de Activos Fijos

El saldo refleja el movimiento contable generado por la baja o ventas de activos que la Institución ha decidido como política retirar de sus activos.

NOTA 122

6212 Pérdidas en Venta de Títulos y Valores

Registra el movimiento contable de los gastos financieros originados en la colocación de Títulos y Valores, cuando el precio del Título implícito sea menor que el precio de venta.

| Código | Descripción | 30/11/2025 | 30/11/2024 | Variación |
|----------------|--|-------------------------|-----------------------|-----------------------|
| 62121 | Perdidas en Venta de Títulos y valores | 1,669,589,245.70 | 978,660,387.02 | 690,928,858.68 |
| Totales | | 1,669,589,245.70 | 978,660,387.02 | 690,928,858.68 |

La variación en la cuenta se debe al registro de descuentos otorgados en la colocación directa de Bonos mediante subasta pública.

62121 Pérdidas en Venta de Títulos y valores

El saldo refleja el movimiento contable generado por el registro de pérdidas en la venta de Títulos y Valores.

NOTA 123

6311 Intereses por Títulos y Valores de Largo Plazo

El saldo de la cuenta representa los gastos por intereses de la deuda pública interna a largo plazo, originada en la colocación de Títulos y Valores de la Administración Central.

| Código | Descripción | 30/11/2025 | 30/11/2024 | Variación |
|----------------|---|-------------------------|-------------------------|-------------------------|
| 63111 | Intereses por Títulos y Valores Internos de Largo Plazo | 9,138,685,260.88 | 5,421,604,253.74 | 3,717,081,007.14 |
| Totales | | 9,138,685,260.88 | 5,421,604,253.74 | 3,717,081,007.14 |

La variación en la cuenta se debe a un aumento en el registro de intereses, de la deuda pública interna de la Administración Central, por la amortización de nuevas colocaciones de Bonos/Letras.



63111 Intereses por Títulos y Valores Internos de Largo Plazo

El saldo refleja las asignaciones destinadas para gastos por intereses de la deuda pública interna a largo plazo originada por la colocación de títulos y valores de la Administración Central.

NOTA 124

6321 Intereses de Préstamos del Sector Privado de Largo Plazo

El saldo de la cuenta representa los gastos por intereses de la deuda pública interna a largo plazo originada por préstamos contratados por la Administración Central.

| Código | Descripción | 30/11/2025 | 30/11/2024 | Variación |
|----------------|--|-----------------------|-----------------------|----------------------|
| 63211 | Intereses de Préstamos del Sector Privado de Largo Plazo | 156,784,510.70 | 145,768,787.17 | 11,015,723.53 |
| Totales | | 156,784,510.70 | 145,768,787.17 | 11,015,723.53 |

El aumento en la cuenta se debe al registro de intereses, generados por la renegociación de la obligación de préstamos bancarios, de acuerdo con el contrato de crédito entre la Secretaría de Finanzas y Banco Financiera Comercial Hondureña S.A. (Banco Ficohsa) Numero de préstamo 1-474-368805, con base en el Decreto Legislativo No.66-2022 y Acuerdo Ejecutivo No.395-2022.

63211 Intereses de Préstamos del Sector Privado de Largo Plazo

El saldo refleja las asignaciones destinadas para gastos por intereses de la deuda pública interna a largo plazo originada por la contratación de préstamos de la Administración Central.

NOTA 125

6322 Intereses de Préstamos del Sector Público de Largo Plazo

El saldo de la cuenta representa los gastos por intereses de la deuda pública interna a largo plazo originada por préstamos contratados por la Administración Central.

| Código | Descripción | 30/11/2025 | 30/11/2024 | Variación |
|----------------|--|-------------------------|-------------------------|-----------------------|
| 63221 | Intereses de Préstamos de la Administración Central de Largo Plazo | 1,434,570.92 | 2,059,657.68 | -625,086.76 |
| 63225 | Intereses de Préstamos de Empresas Públicas Financieras de Largo Plazo | 2,027,903,437.54 | 2,106,850,440.80 | -78,947,003.26 |
| Totales | | 2,029,338,008.46 | 2,108,910,098.48 | -79,572,090.02 |



Las disminuciones en la cuenta se deben a:

- En la subcuenta 63221 se han registrado menos intereses del préstamo EXIMBANK CHINA.
- En la subcuenta 63225 se han registrado menos intereses derivados de los convenios de crédito BCH-SEFIN para el financiamiento de inversión pública, pago de deuda y gestión de pasivos, según Decreto Ejecutivo PCM-018-2022 y convenio de crédito para apoyo presupuestario del Decreto Ejecutivo PCM-51-2023.

63221 Intereses de Préstamos de la Administración Central de Largo Plazo

El saldo refleja las asignaciones destinadas para gastos por intereses de la deuda pública interna a largo plazo originada por la contratación de préstamos de la Administración Central.

63225 Intereses de Préstamos de Empresas Públicas Financieras de Largo Plazo

El saldo refleja las asignaciones destinadas para gastos por intereses de la deuda pública interna a largo plazo originada por la contratación de préstamos a las Empresas Públicas Financieras.

NOTA 126

6323 Comisiones y Gastos de Endeudamiento Público de Largo Plazo

Representa el gasto de la deuda pública interna, originado por comisiones multas, estampillas y otros gastos.

| Código | Descripción | 30/11/2025 | 30/11/2024 | Variación |
|----------------|---|-----------------------|-----------------------|-----------------------|
| 63231 | Comisiones y Gastos de Endeudamiento Público de Largo Plazo | 577,412,690.59 | 470,080,360.11 | 107,332,330.48 |
| Totales | | 577,412,690.59 | 470,080,360.11 | 107,332,330.48 |

La variación en la cuenta se debe a un aumento en el registro de comisiones de títulos de deuda pública interna y préstamos de deuda pública externa, contratados por la Administración Central.

63231 Comisiones y Gastos de Endeudamiento Público de Largo Plazo

El saldo refleja las asignaciones destinadas para gastos por comisiones y otros gastos de la deuda pública interna y externa a largo plazo.



NOTA 127

6325 Intereses, Comisiones y Otros Gastos de Deuda Pública Externa de Largo Plazo

Representa las asignaciones para el pago de intereses, comisiones y otros gastos de la deuda externa a largo plazo de Instituciones del Sector Público, representada por Títulos y Valores y Convenios de Préstamos.

| Código | Descripción | 30/11/2025 | 30/11/2024 | Variación |
|----------------|--|--------------------------|-------------------------|-------------------------|
| 63251 | Intereses de Deuda Pública Externa de Largo Plazo | 9,645,114,298.82 | 6,861,470,007.73 | 2,783,644,291.09 |
| 63252 | Comisiones de Deuda Pública Externa de Largo Plazo | 474,028,569.77 | 340,157,728.71 | 133,870,841.06 |
| 63254 | Intereses Por Alivios Externos de Largo Plazo | 189,615,366.38 | 197,540,543.00 | -7,925,176.62 |
| 63255 | Comisiones Por Alivios Externos de Largo Plazo | 79,719,131.27 | 90,095,550.07 | -10,376,418.80 |
| Totales | | 10,388,477,366.24 | 7,489,263,829.51 | 2,899,213,536.73 |

Las variaciones en la cuenta se deben a:

Aumentos:

- En las subcuentas 63251 y 63252 es por el registro de intereses y comisiones de la deuda pública externa de la Administración Central.

Disminuciones:

- En las subcuentas 63254 y 63255 se registraron menos gastos de intereses y comisiones de los alivios externos de la Administración Central.

63251 Intereses de Deuda Pública Externa de Largo Plazo

El saldo de la subcuenta refleja el gasto ejecutado por intereses, originados de los convenios de deuda pública externas a largo plazo.

63252 Comisiones de Deuda Pública Externa de Largo Plazo

El saldo de la subcuenta refleja el gasto ejecutado por comisiones, originadas de los convenios de deuda pública externas a largo plazo.

63254 Intereses por Alivios Externos de Largo Plazo

El saldo de la subcuenta refleja el gasto ejecutado por intereses originados de los convenios de alivios externos de largo plazo.



63255 Comisiones por Alivios Externos de Largo Plazo

El saldo de la subcuenta refleja el gasto ejecutado por comisiones originados de los convenios de alivios externos de largo plazo.

NOTA 128

6431 Transferencias Corrientes al Sector Público

El saldo de la cuenta representa las asignaciones por transferencias sin contraprestación destinadas a financiar gastos corrientes de instituciones del sector público.

| Código | Descripción | 30/11/2025 | 30/11/2024 | Variación |
|----------------|--|--------------------------|--------------------------|--------------------------|
| 64311 | Transferencias Corrientes a la Administración Central | 0.00 | 316,828,523.00 | -316,828,523.00 |
| 64312 | Transferencias Corrientes a Instituciones Descentralizadas | 7,579,266,018.51 | 7,452,310,564.08 | 126,955,454.43 |
| 64315 | Transferencias Corrientes a Empresas Públicas Financieras | 206,327,302.59 | 100,000,000.00 | 106,327,302.59 |
| 64316 | Transferencias Corrientes a Empresas Públicas No Financieras | 552,036,172.00 | 607,300,185.00 | -55,264,013.00 |
| 64317 | Transferencias Corrientes a Empresas de Seguridad Social | 703,256,711.94 | 1,002,875,045.00 | -299,618,333.06 |
| 64318 | Transferencias Corrientes a Gobiernos Locales | 598,190,063.70 | 630,337,318.40 | -32,147,254.70 |
| 64319 | Transferencias Corrientes a Otras Instituciones del Gobierno Central | 994,030,706.90 | 1,698,056,257.37 | -704,025,550.47 |
| Totales | | 10,633,106,975.64 | 11,807,707,892.85 | -1,174,600,917.21 |

Las variaciones en la cuenta se deben a:

Aumentos:

- En la subcuenta 64312, con relación al 30 de noviembre de 2024, se han ejecutado más transferencias a Instituciones Descentralizadas para cubrir pagos de planilla y gastos de funcionamiento.
- En la subcuenta 64315 por el registro de transferencia a favor de Banco Hondureño para la Producción y la Vivienda, para alivio financiero a las familias afectadas en préstamos de vivienda por el incremento de tasas de interés en el sistema bancario, transferencia a la Secretaria de Agricultura y Ganadería según lo estipulado en el contrato de fondo de inversión para la administración de recursos financieros y de



garantía para el proyecto integral de desarrollo rural y productividad suscrito entre la Secretaría de Agricultura y Ganadería y el Banco Hondureño para la Producción y la Vivienda.

Disminuciones:

- En la subcuenta 64311, con relación al 30 de noviembre de 2024, no se han registrado transferencias a favor de las instituciones de la Administración Central.
- En la subcuenta 64316, por la baja en las transferencias de la Secretaría de Desarrollo Económico al Instituto Hondureño de Mercadeo Agrícola, para el fortalecimiento y mantenimiento de la reserva estratégica a través de la comercialización de granos básicos a nivel nacional.
- En la subcuenta 64317, refleja una disminución por pagos en las Traslaciones Corrientes que realiza el gobierno central a través de la Secretaría de Trabajo y Seguridad Social al Instituto Hondureño de Seguridad Social.
- En la subcuenta 64318, con relación al 30 de noviembre 2024, no se han registrado desembolsos para la ejecución del proyecto de residuos sólidos del departamento de gestión comunitaria del programa nacional y protección de cuencas hidrográficas Padre Andrés Tamayo.
- En la subcuenta 64319, porque al 30 de noviembre de 2025 no se han registrado transferencias a favor del Hospital Escuela, lo anterior en cumplimiento del Decreto Ejecutivo PCM 10-2024, que en su artículo No.1 se instruyó a la Secretaría de Salud que como ente rector del sector salud, retomara la dirección, administración y funcionamiento del Hospital Escuela; por lo tanto, el presupuesto del Hospital se formuló en la estructura de Gerencia Administrativa de esa Secretaría.

64311 Transferencias Corrientes a la Administración Central

El saldo representa las transferencias a otras instituciones de la Administración Central, como Ministerio Público, Tribunal Supremo Electoral, etc.

64312 Transferencias Corrientes a Instituciones Descentralizadas

El saldo de la cuenta representa las asignaciones por transferencias sin contraprestación destinadas a financiar gastos corrientes de Instituciones Descentralizadas.

64315 Transferencias Corrientes a Empresas Públicas Financieras

El saldo de la cuenta corresponde a un giro de recursos a otra unidad sin recibir de esta última ningún bien, servicio o activo a cambio como contrapartida directa.



64316 Transferencias Corrientes a Empresas Públicas No Financieras

El saldo de la cuenta representa las asignaciones por transferencias sin contraprestación destinadas a financiar gastos corrientes de Empresas Públicas No Financieras.

64317 Transferencias Corrientes a Empresas de Seguridad Social

El saldo de la cuenta representa las asignaciones por transferencias sin contraprestación destinadas a financiar gastos corrientes de Empresas de Seguridad Social.

64318 Transferencias Corrientes a Gobiernos Locales

El saldo de la cuenta representa las asignaciones por transferencias sin contraprestación destinadas a financiar gastos corrientes de Gobiernos Locales.

64319 Transferencias Corrientes a Otras Instituciones del Gobierno Central

El saldo de la cuenta representa las asignaciones por transferencias sin contraprestación destinadas a financiar gastos corrientes de Otras Instituciones del Gobierno Central.

NOTA 129

6432 Transferencias Corrientes al Sector Externo

El saldo de la cuenta representa las asignaciones por transferencias corrientes a Países extranjeros y por cuotas regulares y extraordinarias a Organismos Internacionales que realiza el País en calidad de miembro afiliado.

| Código | Descripción | 30/11/2025 | 30/11/2024 | Variación |
|----------------|---|-----------------------|-----------------------|-----------------------|
| 64321 | Transferencias a Organismos Internacionales | 441,674,104.08 | 234,541,140.76 | 207,132,963.32 |
| Totales | | 441,674,104.08 | 234,541,140.76 | 207,132,963.32 |

El aumento se debe a que la Secretaría de Educación registró el tercer y último desembolso bajo el Convenio de Asistencia Administrativa y Técnica entre la Secretaría de Estado en el Despacho de Educación y la Organización de Estados Iberoamericanos para la Educación, la Ciencia y la Cultura (OEI).

64321 Transferencias a Organismos Internacionales

El saldo refleja las asignaciones por cuotas regulares y extraordinarias a organismos internacionales que realiza el país en calidad de miembro afiliado.



NOTA 130

6433 Transferencias Corrientes al Sector Privado

Representa las transferencias para atender gastos corrientes a favor de personas naturales o jurídicas del Sector Privado, beneficios de previsión (jubilaciones y pensiones), becas de estudio y de investigación, transferencias para el desarrollo de actividades profesionales y de investigación y ayudas a personas de escasos recursos.

| Código | Descripción | 30/11/2025 | 30/11/2024 | Variación |
|----------------|--|-------------------------|-------------------------|-------------------------|
| 64331 | Transferencias Corrientes para Prestaciones de la Seguridad Social | 394,867,221.07 | 413,803,494.80 | -18,936,273.73 |
| 64332 | Transferencias Corrientes para Becas y Beneficios Especiales | 1,153,314,249.05 | 1,038,546,979.44 | 114,767,269.61 |
| 64333 | Transferencias Corrientes para Prestaciones de Asistencia Social | 6,492,694,247.10 | 3,508,927,900.32 | 2,983,766,346.78 |
| Totales | | 8,040,875,717.22 | 4,961,278,374.56 | 3,079,597,342.66 |

Las variaciones en la cuenta se deben a:

Aumento:

- En la subcuenta 64332, la Secretaría de Desarrollo Social registró transferencia al Banco Central de Honduras en concepto de la carta de compromiso de financiación con terceros donantes entre la Secretaría de Desarrollo Social cuya finalidad es el pago de becas.
- En la subcuenta 64333, la Secretaría de Agricultura y Ganadería registró transferencia al Instituto Interamericano de Cooperación para la Agricultura (IICA), para el manejo de fondos asignados mediante la Carta de Entendimiento de Cooperación Técnica y Administración de Fondos en apoyo del Programa de Bono Cafetalero y el programa de la Red Solidaria registró transferencia a favor del Banco Nacional de Desarrollo Agrícola, para efectuar el pago de planillas correspondientes a las Transferencias Monetarias Condicionadas (TMC) de Incorporación.

Disminuciones:

- En la subcuenta 64331, la Secretaría de Defensa Nacional registró menos gastos para el pago del Fondo de Auxilio a los veteranos de guerra y pensiones a lesionados en misiones oficiales de las Fuerzas Armadas de Honduras.



64331 Transferencias Corrientes para Prestaciones de la Seguridad Social

El saldo de la subcuenta refleja las transferencias en efectivo, de carácter permanente y obligatorio, efectuadas a personas naturales.

64332 Transferencias Corrientes para Becas y Beneficios Especiales

El saldo de la subcuenta refleja las transferencias para financiar becas a estudiantes y/o investigadores en el territorio nacional o en el exterior.

64333 Transferencias Corrientes para Prestaciones de Asistencia Social

El saldo de la subcuenta refleja las transferencias en efectivo o en especie que tienen por objeto proteger a toda o parte de la población o segmentos específicos de la misma frente a ciertos riesgos sociales.

NOTA 131

6441 Transferencias de Capital al Sector Público

Representa las asignaciones por transferencias destinadas a financiar gastos de capital de las Instituciones Públicas.

| Código | Descripción | 30/11/2025 | 30/11/2024 | Variación |
|----------------|--|--------------------------|--------------------------|-------------------------|
| 64411 | Transferencias de Capital a la Administración Central | 0.00 | 88,333,955.00 | -88,333,955.00 |
| 64412 | Transferencias de Capital a Instituciones Descentralizadas | 709,417,152.08 | 571,212,787.00 | 138,204,365.08 |
| 64415 | Transferencias de Capital a Empresas Públicas Financieras | 2,766,211,814.88 | 1,418,094,947.00 | 1,348,116,867.88 |
| 64416 | Transferencias de Capital a Empresas Públicas No Financieras | 957,260,761.07 | 573,628,261.48 | 383,632,499.59 |
| 64418 | Transferencias de Capital a Gobiernos Locales | 8,868,173,136.84 | 8,632,869,864.95 | 235,303,271.89 |
| 64419 | Transferencias de Capital a Otras Instituciones del Gobierno Central | 0.00 | 400,439,409.00 | -400,439,409.00 |
| Totales | | 13,301,062,864.87 | 11,684,579,224.43 | 1,616,483,640.44 |

Las variaciones en la cuenta se deben a:



Aumentos:

- En la subcuenta 64412, con relación al 30 de noviembre de 2024, se han ejecutado más transferencias de capital a Instituciones Descentralizadas, para la ejecución de proyectos.
- En la subcuenta 64415, la Secretaría de Agricultura y Ganadería transfirió fondos al Banco Nacional de Desarrollo Agrícola por recursos adicionales aprobados para el otorgamiento de préstamos de acuerdo con el Decreto Legislativo No. 004-2025; y la Secretaría de Finanzas al Banco Hondureño para la Producción y la vivienda (BANHPROVI) relacionada con el convenio de transferencia de recursos financieros provenientes del contrato de préstamo BCIE No. 2248 Tramo A.
- En la subcuenta 64416 es porque la Comisión Nacional de Telecomunicaciones transfirió fondos a la Empresa Hondureña de Telecomunicaciones, con el propósito de continuar con la implementación del acceso universal a la tecnología de la información y las comunicaciones a través de la conectividad de internet a los centros educativos públicos a nivel nacional, así como en los parques de recreación públicos.
- En la subcuenta 64418, se refleja un aumento en las transferencias registradas a favor de los gobiernos locales siguientes: Catacamas, Distrito Central, San Lorenzo y Amapala.

Disminuciones:

- En la subcuenta 64411, con relación al 30 de noviembre de 2024, no se han registrado transferencias a favor de la Administración Central.
- En la subcuenta 64419, con relación al 30 de noviembre de 2024, no se han registrado transferencias a favor de otras instituciones de Gobierno.

64411 Transferencias de Capital a la Administración Central

El saldo de la subcuenta refleja las transferencias de fondos a instituciones de la administración central provenientes de organismos externos e internos sin contraprestación, destinados a financiar gastos de capital.

64412 Transferencias de Capital a Instituciones Descentralizadas

El saldo de la subcuenta refleja las transferencias destinadas a financiar gastos de capital de las Instituciones Descentralizadas.

64415 Transferencias de Capital a Empresas Públicas Financieras

El saldo de la subcuenta refleja las transferencias destinadas a financiar gastos de capital de las Empresas Públicas Financieras.



64416 Transferencias de Capital a Empresas Públicas No Financieras

El saldo de la subcuenta refleja las transferencias destinadas a financiar gastos de capital de las Empresas Públicas No Financieras.

64418 Transferencias de Capital a Gobiernos Locales

El saldo de la subcuenta refleja las transferencias destinadas a financiar gastos de capital de los Gobiernos Locales.

64419 Transferencias de Capital a Otras Instituciones del Gobierno Central

El saldo de la subcuenta refleja las transferencias destinadas a financiar gastos de capital de otras instituciones del Gobierno Central.

NOTA 132

6443 Transferencias de Capital al Sector Privado

Representa las asignaciones por transferencias para atender gastos de capital a favor de entidades sin fines de lucro, empresas privadas y cooperativas. Incluye subvenciones para equipamiento de investigación y ayuda a personas de escasos recursos para la adquisición de bienes de capital en general.

| Código | Descripción | 30/11/2025 | 30/11/2024 | Variación |
|----------------|--|-----------------------|-----------------------|-----------------------|
| 64431 | Transferencias de Capital para Prestaciones de la Seguridad Social | 540,542,081.22 | 283,449,767.53 | 257,092,313.69 |
| 64433 | Transferencias de Capital para Prestaciones de Asistencia Social | 109,912,102.40 | 100,853,122.60 | 9,058,979.80 |
| Totales | | 650,454,183.62 | 384,302,890.13 | 266,151,293.49 |

Los aumentos en la cuenta se deben a:

- En la subcuenta 64431 por el registro de Transferencia por parte de la Secretaría de Agricultura y Ganadería al Fondo Internacional de Desarrollo Agrícola (FIDA).
- En la subcuenta 64433 el Instituto de Conservación Forestal registró transferencia a favor de la Unión de Exportadores de Café en Honduras.

64431 Transferencias de Capital para Prestaciones de la Seguridad Social

El saldo de la subcuenta refleja las transferencias destinadas a ayudar a las personas que son víctimas de incendios, inundaciones, terremotos y otros desastres para reponer los bienes de capital destruidos en dichos desastres naturales.



64433 Transferencias de Capital para Prestaciones de Asistencia Social

El saldo de la subcuenta corresponde a las transferencias destinadas a apoyar a personas o grupos en situación de vulnerabilidad social, con el objetivo de proporcionar recursos para mejorar sus condiciones de vida, facilitar el acceso a servicios esenciales o enfrentar situaciones de emergencia que afectan el bienestar de la comunidad.

NOTA 133

6451 Subsidios Corrientes al Sector Público

El saldo de la cuenta representa las asignaciones por subsidios que se realizan a las empresas públicas (financieras y no financieras) que se destinarán a cubrir gastos operativos que tienen por objetivo compensar la diferencia entre costo y el precio de mercado del bien o servicio. La finalidad es sostener un precio o tarifa para que los consumidores no se vean afectados en sus ingresos.

| Código | Descripción | 30/11/2025 | 30/11/2024 | Variación |
|----------------|--|-------------------------|-------------------------|--------------------------|
| 64511 | Subsidios Corrientes al Sector Público | 3,607,224,916.40 | 4,843,415,277.70 | -1,236,190,361.30 |
| Totales | | 3,607,224,916.40 | 4,843,415,277.70 | -1,236,190,361.30 |

La variación en la cuenta, con relación al 30 de noviembre de 2024, se debe a que la Secretaría de Energía ha registrado menos transferencias a favor de la Empresa Nacional de Energía Eléctrica por el subsidio de energía 60/40 y ajuste a la tarifa de todos los clientes de la empresa.

64511 Subsidios Corrientes al Sector Público

Asignaciones por subsidios que se realizan a las empresas públicas (financieras y no financieras) que se destinarán a cubrir gastos operativos que tienen por objetivo compensar la diferencia entre costo y el precio de mercado del bien o servicio. La finalidad es sostener un precio o tarifa para que los consumidores no se vean afectados en sus ingresos.

NOTA 134

6452 Subsidios Corrientes al Sector Privado

El saldo de la cuenta representa las transferencias corrientes sin contrapartida que las Instituciones otorgan en calidad de subsidio a las empresas privadas (financieras y no financieras) en función de los niveles de su actividad productiva o de las cantidades o valores de los bienes y servicios que producen, venden, exportan o importan.



| Código | Descripción | 30/11/2025 | 30/11/2024 | Variación |
|----------------|--|-------------------------|-----------------------|-----------------------|
| 64521 | Subsidios Corrientes al Sector Privado | 1,412,337,712.68 | 570,806,597.92 | 841,531,114.76 |
| Totales | | 1,412,337,712.68 | 570,806,597.92 | 841,531,114.76 |

La variación en la cuenta se debe a que el Instituto Hondureño de Transporte Terrestre transfirió más recursos para el pago de subsidios por compensación económica provisional del pasaje a los usuarios del servicio de transporte público en la modalidad de bus urbano a nivel nacional.

64521 Subsidios Corrientes al Sector Privado

Asignaciones por subsidios que se realizan a las empresas privadas que se destinarán a cubrir gastos operativos que tienen por objetivo compensar la diferencia entre costo y el precio de mercado del bien o servicio. La finalidad es sostener un precio o tarifa para que los consumidores no se vean afectados en sus ingresos.

NOTA 135

6461 Subsidios de Capital al Sector Público

El saldo de la cuenta representa las transferencias de capital que se otorgan sin contrapartida y calidad de subsidio a las Instituciones del Sector Público.

| Código | Descripción | 30/11/2025 | 30/11/2024 | Variación |
|----------------|--|----------------------|----------------------|---------------------|
| 64611 | Subsidios de Capital al Sector Público | 49,509,230.83 | 47,829,114.90 | 1,680,115.93 |
| Totales | | 49,509,230.83 | 47,829,114.90 | 1,680,115.93 |

La variación en la cuenta se debe a un aumento en las transferencias registradas por la Secretaría de Finanzas a favor del Banco Hondureño para la Producción y la Vivienda para el complemento de tasa de interés del "Producto Financiero para el Otorgamiento de Créditos para la Transformación del Sector Agroalimentario de Honduras."

64611 Subsidios de Capital al Sector Público

Asignaciones por subsidios que se realizan a las empresas públicas (financieras y no financieras) que se destinarán a cubrir gastos de capital a favor de la población nacional.

NOTA 136

6513 Otros Gastos Corrientes

El saldo de la cuenta representa las asignaciones destinadas a financiar los gastos de funcionamiento del Congreso Nacional de la República, de la Presidencia de la República,



Ministerio Público y de la Corte Suprema de Justicia, de acuerdo con disposiciones de la Constitución de la República.

| Código | Descripción | 30/11/2025 | 30/11/2024 | Variación |
|----------------|--|-------------------------|-------------------------|-------------------------|
| 65131 | Gastos Corrientes de Otras Instituciones del Gobierno Central | 7,614,638,920.94 | 5,605,384,816.00 | 2,009,254,104.94 |
| 65132 | Gastos Corrientes de la Presidencia de la República | 579,080,522.00 | 542,940,744.04 | 36,139,777.96 |
| 65133 | Gastos Corrientes para Atención de Contingencias Contractuales | 169,500,000.00 | 8,442,394.62 | 161,057,605.38 |
| Totales | | 8,363,219,442.94 | 6,156,767,954.66 | 2,206,451,488.28 |

Los aumentos en la cuenta se deben a:

- En la subcuenta 65131, por gastos registrados por las instituciones, con mayor impacto en el Congreso Nacional, el Poder Judicial, el Ministerio Público y la Unidad Especial de Protección.
- En la subcuenta 65132, con relación al 30 de noviembre de 2024, la Presidencia de la República registró más gastos de funcionamiento.
- En la subcuenta 65133 la Secretaría de Infraestructura y Transporte registró gastos para el pago de diferencial tarifario según acuerdo marco para la no aplicación del ajuste de tarifa de peaje, correspondientes a los años 2021, 2022, 2023, 2024 y 2025.

65131 Gastos Corrientes de Otras Instituciones del Gobierno Central

El saldo de la subcuenta refleja los gastos ejecutados por la Congreso Nacional de la República, Ministerio Público y de la Corte Suprema de Justicia, destinados a financiar los gastos de funcionamiento.

65132 Gastos Corrientes de la Presidencia de la República

El saldo de la subcuenta refleja los gastos ejecutados por la Presidencia de la República, destinados a financiar los gastos de funcionamiento.

65133 Gastos Corrientes para Atención de Contingencias Contractuales

El saldo de la subcuenta refleja el reembolso realizado por la Secretaría de Finanzas al Banco Interamericano de Desarrollo, fin de evitar que el Banco declare al estado de Honduras en incumplimiento debido a la desestimación de los recursos de cooperación técnica de recuperación contingentes.



NOTA 137

6514 Otros Gastos de Capital

El saldo de la cuenta representa las asignaciones destinadas a financiar los gastos de capital del Congreso Nacional de la República, de la Presidencia de la República, Ministerio Público y de la Corte Suprema de Justicia, de acuerdo con disposiciones de la Constitución de la República.

| Código | Descripción | 30/11/2025 | 30/11/2024 | Variación |
|----------------|--|-------------------------|-------------------------|------------------------|
| 65141 | Gastos de Capital de Otras Instituciones del Gobierno Central | 1,186,529,406.00 | 1,435,375,229.00 | -248,845,823.00 |
| 65143 | Gastos de Capital para Atención de Contingencias Contractuales | 0.00 | 25,000,000.00 | -25,000,000.00 |
| Totales | | 1,186,529,406.00 | 1,460,375,229.00 | -273,845,823.00 |

Las disminuciones en la cuenta se deben a:

- En la subcuenta 65141 el Poder Judicial disminuyó los gastos para la compra de bienes y servicios y pago de gastos fijos.
- En la subcuenta 65143, con relación al 30 de noviembre de 2024, no se han registrado gastos para la atención de contingencias contractuales.

65141 Gastos de Capital de Otras Instituciones del Gobierno Central

El saldo de la subcuenta refleja los gastos ejecutados por la Congreso Nacional de la República, Ministerio Público y de la Corte Suprema de Justicia, destinadas a financiar los gastos de capital.

65143 Gastos de Capital para Atención de Contingencias Contractuales

El saldo de la subcuenta refleja las asignaciones para gastos imprevistos que serán autorizados por el poder ejecutivo de acuerdo con disposiciones legales respectivas.

NOTA 138

6517 Gastos para Atención de Desastres o Emergencias

El saldo de la cuenta representa las asignaciones para gastos imprevistos que serán autorizados por el poder ejecutivo de acuerdo con las disposiciones legales respectivas.

| Código | Descripción | 30/11/2025 | 30/11/2024 | Variación |
|----------------|---|----------------------|----------------------|----------------------|
| 65171 | Gastos para Atención de Desastres Naturales o Emergencias | 94,712,956.88 | 61,992,538.95 | 32,720,417.93 |
| Totales | | 94,712,956.88 | 61,992,538.95 | 32,720,417.93 |



La variación en la subcuenta, con relación al 30 de noviembre de 2024 se debe a que la Secretaría de Estado en los Despachos de Gestión de Riesgos y Contingencias Nacionales registró gastos para atender y proteger la vida y los bienes de los ciudadanos, con base en el PCM 29-2025 en el que se declaró estado de emergencia debido a las condiciones climáticas de octubre de 2025.

NOTA 139

711 Cuentas de Cierre

El saldo refleja el superávit entre los Ingresos y Gastos del 01 de enero al 30 de noviembre de 2025.

| Código | Descripción | 30/11/2025 | 30/11/2024 | Variación |
|----------------|-------------------|----------------------|--------------------------|---------------------------|
| 711 | Cuentas de Cierre | 97,942,133.98 | 16,428,566,866.64 | -16,330,624,732.66 |
| Totales | | 97,942,133.98 | 16,428,566,866.64 | -16,330,624,732.66 |

La variación en la cuenta se debe a que los ingresos y gastos totales. Para este período los ingresos totales aumentaron en L18,177,958,298.41; sin embargo, los gastos aumentaron en L34,508,583,031.07 de los que L21,673,692,548.87 corresponden a gastos de consumo, L6,655,070,507.86 corresponden a gastos financieros y L3,601,785,192.09 a transferencias y subsidios.

NOTA 140

Pasivos Contingentes

Los pasivos contingentes son:

1. Una obligación posible, surgida a raíz de sucesos pasados, cuya existencia ha de ser confirmada por eventos futuros que no están enteramente bajo el control del Gobierno;
2. La obligación presente que no es probable que requiera una salida de recursos, o que el importe de la obligación no puede medirse de forma fiable.

Los pasivos contingentes no se registran en los Estados Financieros, pero requieren de revelación; y pueden ser clasificados en las siguientes categorías:

- 1. Pasivos que no son consecuencia de obligaciones contractuales tales como Demandas Judiciales, Desastres Naturales.**

Demandas en Proceso de Ejecución por el Estado de Honduras

Con base al Informe remitido por la Procuraduría General de la República (PGR), mediante Oficio DNASJ-0379-2025-PGR, conteniendo las demandas en proceso de ejecución por el Estado



de Honduras, en las Oficinas Regionales de la PGR se cuantifican las activas hasta el 31 de diciembre 2024.

| No. | Oficinas PGR | No. Demandas Pendientes de Ejecución por el Estado | Cuantía |
|-------|---------------------|--|------------------|
| 1 | Tegucigalpa | 538 | 632,279,533.50 |
| 2 | San Pedro Sula | 21 | 47,480,741.05 |
| 3 | Santa Bárbara | 36 | 19,414,841.95 |
| 4 | La Ceiba | 234 | 415,324,970.78 |
| 5 | Comayagua | 205 | 76,030,655.83 |
| 6 | Choluteca | 29 | 43,792,725.04 |
| 7 | Danlí | 2 | 257,727.03 |
| 8 | Gracias, Lempira | 183 | 307,204,295.49 |
| 9 | Santa Rosa de Copán | 62 | 25,961,325.37 |
| 10 | Olanchito | 117 | 55,869,399.71 |
| 11 | Juticalpa | 138 | 103,051,923.63 |
| 12 | Roatán | 72 | 137,849,171.19 |
| Total | | 1,637 | 1,864,517,310.57 |

Desastres Naturales

A Honduras se le reconoce como uno de los países más vulnerables a desastres por amenazas naturales dentro de la región Centroamericana. Los datos de pérdidas de las cuatro últimas décadas muestran a Honduras como el país de la región con mayores pérdidas económicas por efecto de los desastres. Se prevé que estas pérdidas se incrementen debido al cambio climático y a la alta vulnerabilidad del país (Suárez & Sanchez, 2012).

En diciembre de 2020, se emitió la “Estrategia de Gestión Financiera del Riesgo de Desastres (EGFRD)”, que tiene el objetivo de fortalecer la resiliencia fiscal y la capacidad de respuesta financiera ante el riesgo de desastres asociados a amenazas naturales, los efectos adversos del cambio climático, y emergencias de salud pública. La Estrategia plantea cinco líneas prioritarias de acción para la gestión financiera del riesgo de desastres:

1. Generación de conocimiento del riesgo, asociado a la identificación, valoración de pasivos contingentes y al potencial impacto fiscal ante el riesgo de desastres;
2. Financiamiento de la gestión del riesgo de desastres, asociado a una eficiente movilización de recursos principalmente para responder oportunamente ante desastres sin afectar la estabilidad fiscal del país;
3. Reducción del riesgo de desastres a través de inversión pública resiliente;
4. Eficiencia y transparencia en la ejecución del gasto público en gestión del riesgo de desastre; y



5. Fortalecimiento institucional y de capacidades técnicas en la Secretaría de Finanzas (SEFIN) para la gestión financiera del riesgo de desastres.

A través de la implementación de la Estrategia, la SEFIN contribuye al objetivo establecido en el Artículo 1 de la Ley de Responsabilidad Fiscal (Decreto No.25-2016): "...establecer lineamientos para una mejor gestión de las finanzas públicas asegurando la consistencia en el tiempo de la política presupuestaria y garantizar la consolidación fiscal, sostenibilidad de la deuda y reducción de la pobreza...".

Con base en el Informe remitido por la Unidad de Contingencias Fiscales, dependencia de la Secretaría de Finanzas, mediante Memorando UCF-167-2025, se presenta el Stock del Pasivo Contingente por Amenazas Naturales al cierre del 2024 y saldos expresados en lempiras al tipo de cambio de 26.3451 por un dólar, al 30 de noviembre de 2025.

| Concepto | Monto |
|--|--------------------------|
| Daño físico activos por tormentas tropicales | 26,214,280,771.44 |
| Daño físico activos por exceso de lluvia | 4,257,608,690.76 |
| Daño físico activos por sismo | 12,510,510,098.23 |
| Atención a la emergencia | 447,016,954.02 |
| Impacto en otros Egresos e ingresos | 4,728,063,936.73 |
| Deuda post desastre | 175,460,798.51 |
| Totales | 48,332,941,249.69 |

2. Las obligaciones que resultan de los contratos u otras acciones legales del estado, tales como Garantías Gubernamentales, Asociaciones Público - Privadas, Garantías de Sub - Nacionales y Empresas Públicas

| Proyecto | Descripción del Proyecto | Tipo de Compromiso | Descripción de Términos |
|--------------------|--|--|--|
| Corredor Logístico | Es un acuerdo adjudicado a la concesionaria Vial Honduras S.A. de CV para la construcción, operación y mantenimiento de un peaje en los tramos de Goascorán-Villa de San Antonio y Tegucigalpa- San Pedro Sula- Puerto Cortes. Este acuerdo es un modelo de la concesión de un derecho al operador | Ingresos Mínimos Anuales Garantizados (IMAG) | Garantiza ingresos de peajes al concesionario privado por 15 años en montos que varían de \$18,213,652 a \$33,225,280 iniciando en 2015 a 2029 |



| Proyecto | Descripción del Proyecto | Tipo de Compromiso | Descripción de Términos |
|---------------------------------------|---|--|---|
| Carretera Obispo | Es un contrato de Servicios adjudicado a la Constructora William y Molina S.A. de C.V. para la construcción de la carretera el Obispo-Empalme con carretera a la Esperanza, Rehabilitación San Miguelito-San Juan, Bacheo San Juan-Gracias, Santa Rosa de Copan y mantenimiento de la Carretera desde la Esperanza hasta Santa Rosa de Copan. | Es una garantía financiera | Por medio del decreto 190-2014 que autoriza hasta un total de L205,000,00 en garantías soberanas, pero lo ejecutado es por la obligación que tiene el gobierno como aporte de L125,000,000 |
| Siglo XXI | Es un contrato adjudicado al Consorcio S.P.S. SIGLO XXI para la Construcción, Administración, Financiamiento, Mantenimiento y Transferencias de las Obras de Infraestructura y Mejoramiento de la Red Vial de San Pedro Sula. Este acuerdo es un Modelo de Concesión del Derecho de Uso al Operador | Ingresos Mínimos Anuales Garantizados (IMAG) | Garantiza Ingresos de Peaje al Concesionario por 15 Años, con garantías a favor del Estado, con un Monto referencial de la inversión de L1,845,637,424.82, iniciando en 2015-2029 |
| Aeropuerto Internacional de Palmerola | Es un contrato adjudicado a Palmerola Internacional Airport S.A. para el Diseño, Construcción, Financiamiento, Operación y, Mantenimiento del Aeropuerto. Este acuerdo es un Modelo de Concesión del Derecho de Uso al Operador | Contingentes Implícita por terminación de Contrato | Por medio del decreto ejecutivo 016-2016 tiene garantías de cumplimiento del contrato del 5% del Monto referencial de \$87,148,311.90; garantía de cumplimiento de construcción de obras 10% del monto referencial y garantía de expropiaciones |
| Centro Cívico Gubernamental | Es un Contrato adjudicado al Concesionario "Desarrolladora y Operadora de Infraestructura de Honduras S.A. de C.V.; para el Diseño y Construcción de las Obras, Conservación de los Edificios; bajo la modalidad de Fideicomiso administrado por Banco LAFISE | Contingentes Implícita por terminación de Contrato | Por medio del decreto ejecutivo PCM-062-2013 y Decreto Legislativo No 307-2013 tiene garantías de cumplimiento del contrato; con un Monto de Inversión referencial \$213,143,840.00 |

TEGUCIGALPA M.D.C., 01 DE DICIEMBRE DEL 2025

FIRMA:

NOMBRE:

CONTADOR GENERAL DE LA REPÚBLICA



**NOTAS AL ESTADO DE CAMBIOS EN LOS ACTIVOS NETOS/ PATRIMONIO NETO
AL 30 DE NOVIEMBRE DEL 2025-2024**

El Estado de Cambios en los Activos Netos/ Patrimonio Neto refleja el incremento o disminución sufrido en los activos netos durante el período. El cambio global en los activos netos/patrimonio representa el importe total de los resultados (ahorro o desahorro) del período, otros ingresos y gastos reconocidos directamente como cambios en los activos netos/patrimonio.

NOTA 1

Cambios en políticas Contables/ Corrección de Errores

El valor de L-36,824,212,597.81 reflejado en la columna de Resultados, representa el déficit generado por las diferencias entre los recursos y gastos acumulados de períodos anteriores, entre las que tenemos:

- Asientos manuales para contabilizar saldos a favor de obligados tributarios, realizados por el Servicio de Administración de Rentas y Administración de Aduanas de Honduras conforme a su informe.
- Documentos Ejecución de Gastos (F-01) para realizar devolución de impuesto sobre la renta y sobre la venta correspondiente a gestiones anteriores, con base a resoluciones emitidas por el Servicio de Administración de Rentas.
- Ajustes contables para dar cumplimiento el Adendum Número Uno del Convenio de Transferencia de Recursos Financieros entre la Secretaría de Finanzas y el Banco Hondureño para la Producción y la Vivienda (BANHPROVI) Relacionado con el “Programa Global de Crédito para la Defensa del Tejido Productivo y el Empleo”, Contrato de Préstamo BID No. 5082/BL-HO que en su Cláusula Cuarta establece que la Transferencia de recursos al BANHPROVI se realiza bajo la modalidad No Reembolsable.
- Registro del consumo del inventario de materiales y suministros, con base en el procedimiento aprobado.
- Asientos manuales para contabilizar ajustes a la subcuenta 11411 Fondos en Fideicomiso, con base en el proceso de liquidación de los Fideicomisos.



NOTA 2

Incremento/ Disminución de Capital

El valor de L18,681,555,058.98 refleja el aumento en la cuenta contable 3111 Capital, por el registro del Patrimonio Neto de las Instituciones Descentralizadas y Empresas Públicas reflejado en los Estados Financieros del 31 de diciembre 2024, remitidos a la Contaduría General de la República con base en el artículo 46 del Acuerdo No. 636-2024 que contiene las Normas para el Cierre Contable del Ejercicio Fiscal 2024.

NOTA 3

Resultados del Período

El valor de L97,942,133.98 refleja superávit entre los ingresos y gastos totales. Para este período los ingresos totales aumentaron en L18,177,958,298.41; sin embargo, los gastos aumentaron en L34,508,583,031.07 de los que L21,673,692,548.87 corresponden a gastos de consumo, L6,655,070,507.86 corresponden a gastos financieros y L3,601,785,192.09 a transferencias y subsidios.

TEGUCIGALPA M.D.C., 01 DE DICIEMBRE DEL 2025

FIRMA:

NOMBRE:

CONTADOR GENERAL DE LA REPÚBLICA



**NOTAS AL ESTADO DE FLUJOS DE EFECTIVO
AL 30 DE NOVIEMBRE DEL 2025**

El Estado de Flujos de Efectivo se presenta por el método indirecto, en el que el resultado (ahorro y desahorro) se corrige por los efectos de las transacciones no monetarias, por todo tipo de partidas de pago diferido o acumulaciones (o devengos) de cobros o pagos de operación en efectivo pasados o futuros y las partidas de ingresos o gastos asociadas con flujos de efectivo de inversión o financiamiento.

I. FLUJOS DE EFECTIVO POR ACTIVIDADES DE OPERACIÓN

A. INCREMENTOS

NOTA 1

En la cuenta 2111 Cuentas Por Pagar, el valor que refleja la variación de L758,264,902.41 representa incremento de efectivo por las deudas a proveedores y contratistas originadas por el devengo en el periodo que se informa.

| Código | Descripción | 30/11/2025 | 30/11/2024 | Variación |
|----------------|---|-------------------------|-------------------------|-----------------------|
| 21111 | Cuentas por Pagar Comerciales | 2,647,486,348.79 | 2,412,047,986.75 | 235,438,362.04 |
| 21112 | Cuentas por Pagar Contratistas | 394,853,024.75 | 383,868,037.72 | 10,984,987.03 |
| 21113 | Cuentas por Pagar de Otras Instituciones del Gobierno Central | 2,207,833,695.35 | 1,695,992,142.01 | 511,841,553.34 |
| Totales | | 5,250,173,068.89 | 4,491,908,166.48 | 758,264,902.41 |

NOTA 2

En la cuenta 2112 Remuneraciones Por Pagar, el valor que refleja la variación de L637,932,095.98 representa incremento de efectivo por pago de sueldos y salarios al personal de las Secretarías de Estado mediante planillas por personal permanente, de contrato y jornales, honorarios profesionales y gastos de representación a funcionarios, originadas por el devengo en el periodo que se informa.

| Código | Descripción | 30/11/2025 | 30/11/2024 | Variación |
|--------|---|----------------|----------------|----------------|
| 21121 | Sueldos y Salarios por Pagar | 751,674,341.02 | 292,727,903.60 | 458,946,437.42 |
| 21122 | Otros Servicios No Personales por Pagar | 276,108,530.99 | 97,097,872.43 | 179,010,658.56 |
| 21123 | Sueldos y Salarios por Pagar Sistema de Planillas | 61,639,573.90 | 61,639,573.90 | 0.00 |



| Código | Descripción | 30/11/2025 | 30/11/2024 | Variación |
|----------------|------------------------------------|-------------------------|-----------------------|-----------------------|
| 21124 | Gastos de Representación Por Pagar | 405,000.00 | 430,000.00 | -25,000.00 |
| Totales | | 1,089,827,445.91 | 451,895,349.93 | 637,932,095.98 |

NOTA 3

En la cuenta 2113 Aportes y Retenciones por Pagar, el valor que refleja la variación de L729,040,256.12 representa el incremento de efectivo por las obligaciones patronales, deducciones a empleados, obligaciones de prestaciones sociales y otras retribuciones al personal, pendientes de pago originadas por el devengo de sueldos y salarios en el periodo que se informa.

| Código | Descripción | 30/11/2025 | 30/11/2024 | Variación |
|----------------|---------------------------------------|--------------------------|-------------------------|-----------------------|
| 21131 | Contribuciones Patronales por Pagar | 8,622,797,237.21 | 7,921,086,534.70 | 701,710,702.51 |
| 21133 | Beneficios y Compensaciones por Pagar | 73,929,361.58 | 202,657,197.34 | -128,727,835.76 |
| 21134 | Deducciones por Pagar | 1,535,015,382.43 | 1,379,299,171.98 | 155,716,210.45 |
| 21135 | Garantías por Pagar | 386,607.09 | 45,428.17 | 341,178.92 |
| Totales | | 10,232,128,588.31 | 9,503,088,332.19 | 729,040,256.12 |

NOTA 4

En la cuenta 2118 Devoluciones por Pagar el valor que refleja la variación de L6,204,303,311.59 representa el incremento de efectivo, por el registro de los impuestos tributarios y aduaneros pagados de más por los obligados tributarios, registros realizados por el Servicio de Administración de Rentas y Administración de Aduanas de Honduras conforme a su informe; con mayor impacto en el Servicio de Administración de Rentas que registró las declaraciones juradas de impuestos presentadas por los obligados tributarios en la gestión anterior.

| Código | Descripción | 30/11/2025 | 30/11/2024 | Variación |
|----------------|-----------------------------------|--------------------------|--------------------------|-------------------------|
| 21181 | Devolución de Impuestos por Pagar | 22,493,804,144.84 | 16,289,500,833.25 | 6,204,303,311.59 |
| Totales | | 22,493,804,144.84 | 16,289,500,833.25 | 6,204,303,311.59 |

B. DISMINUCIONES

NOTA 5

En la cuenta 1151 Bienes Inventariables, el valor que refleja la variación de L4,521,261,980.98 representa disminución de efectivo por la adquisición de materiales y suministros para ser



utilizadas por las instituciones de la Administración Central para el desarrollo de actividades diarias.

| Código | Descripción | 30/11/2025 | 30/11/2024 | Variación |
|----------------|--------------------------|--------------------------|--------------------------|-------------------------|
| 11512 | Materiales y Suministros | 8,369,839,870.59 | 6,502,126,606.79 | 1,867,713,263.80 |
| 11513 | Medicamentos | 14,179,728,915.34 | 11,526,180,198.16 | 2,653,548,717.18 |
| Totales | | 22,549,568,785.93 | 18,028,306,804.95 | 4,521,261,980.98 |

NOTA 6

En la cuenta 2131 Fondos de Tercero en Custodia y Garantía el valor que refleja la variación de L-2,219,551,893.03 representa disminución de efectivo por el pago de estos fondos realizados a terceros por las Instituciones Descentralizadas, Empresas Públicas que operan con la Cuenta Única de la Tesorería.

| Código | Descripción | 30/11/2025 | 30/11/2024 | Variación |
|----------------|--|-------------------------|-------------------------|--------------------------|
| 21311 | Fondos de Terceros Recibidos en Custodia | 27,179,452.18 | 26,539,587.03 | 639,865.15 |
| 21312 | Fondos de Terceros Recibidos en Garantía | 98,286,983.66 | 86,318,284.17 | 11,968,699.49 |
| 21313 | Fondos de Terceros en la CUT | 2,473,246,144.05 | 4,828,268,779.56 | -2,355,022,635.51 |
| 21314 | Embargos Judiciales en Custodia | 328,280,090.45 | 205,417,912.61 | 122,862,177.84 |
| Totales | | 2,926,992,670.34 | 5,146,544,563.37 | -2,219,551,893.03 |

NOTA 7

En la cuenta 2141 Cuentas por Pagar de Ejercicios Anteriores el valor que refleja la variación de L-584,524,048.96 representa disminución de efectivo por el pago de documentos convertidos de gestiones anteriores, que no se pagaron en el año que se devengaron.

| Código | Descripción | 30/11/2025 | 30/11/2024 | Variación |
|----------------|---|-----------------------|-------------------------|------------------------|
| 21411 | Cuentas por Pagar Comerciales de Ejercicios Anteriores | 326,809,032.19 | 640,626,309.46 | -313,817,277.27 |
| 21412 | Cuentas por Pagar Contratistas de Ejercicios Anteriores | 158,603,984.43 | 429,718,157.76 | -271,114,173.33 |
| 21413 | Otras Cuentas por pagar de Ejercicios Anteriores | 1,002,169.85 | 594,768.21 | 407,401.64 |
| Totales | | 486,415,186.47 | 1,070,939,235.43 | -584,524,048.96 |



II. FLUJOS DE EFECTIVO POR ACTIVIDADES DE INVERSIÓN

A. INCREMENTOS

NOTA 8

En la cuenta 1141 Fondos en Fideicomiso el valor que refleja la variación de L-7,786,753,445.79 representa incremento de efectivo por las devoluciones de fondos efectuadas por los fideicomisarios/fideicomitentes a la Cuenta Única de Tesorería, por el proceso de liquidación de Fideicomisos en base a: PCM 09-2022, Decreto Legislativo No-66-2022 y Acuerdo Ejecutivo No-395-2022 que contiene el Reglamento para la Regulación de la Ejecución del Decreto Legislativo No-66-2022 Relativo a la Rescisión y Liquidación de los Contratos o Convenios de Fideicomisos.

| Código | Descripción | 30/11/2025 | 30/11/2024 | Variación |
|----------------|---|--------------------------|--------------------------|--------------------------|
| 11411 | Fondos en Fideicomiso | 11,858,438,798.82 | 19,537,143,364.87 | -7,678,704,566.05 |
| 11412 | Fideicomiso de Seguridad Poblacional | 8,369,376,609.11 | 8,369,376,609.11 | 0.00 |
| 11414 | Fideicomiso para Financiar Diferentes Programas y Proyectos | 122,695,532.10 | 122,695,532.10 | 0.00 |
| 11416 | Fideicomiso para Granos Básicos | 0.00 | 96,404,154.66 | -96,404,154.66 |
| 11417 | Fideicomiso Const.Carret. Obispo-Empal.Carret. la Esperanza; Rehab. San Miguelito-San Juan; Bacheo San Juan-Gracias-Sta Rosa de Copán y Mant.Esperanza-Sta Rosa | 819,358,853.80 | 826,654,762.81 | -7,295,909.01 |
| 11419 | Fideicomiso Pescadores Artesanales y Pequeños Productores Acuicolas de la Zona Costera del Golfo de Fonseca | 0.00 | 4,348,816.07 | -4,348,816.07 |
| Totales | | 21,169,869,793.83 | 28,956,623,239.62 | -7,786,753,445.79 |

NOTA 9

En la cuenta 1211 Títulos y Valores a Largo Plazo el valor que refleja la variación de L-4,438,751,977.74 representa incremento de efectivo por la Inversión en Acciones, en la Corporación Andina de Fomento (CAF) corresponde al convenio de suscripción de capital



ordinario entre la Corporación Andina de Fomento y la República de Honduras, e incorporación como país miembro, con base al Decreto Legislativo No.38-2023, publicado en el Diario Oficial la Gaceta No.36,290 de fecha 25 de julio 2023.

| Código | Descripción | 30/11/2025 | 30/11/2024 | Variación |
|----------------|-----------------------|-------------------------|-------------------------|--------------------------|
| 12111 | Inversión en Bonos | 215,123,938.84 | 6,316,670,684.64 | -6,101,546,745.80 |
| 12112 | Inversión en Acciones | 3,676,210,531.30 | 2,013,415,763.24 | 1,662,794,768.06 |
| Totales | | 3,891,334,470.14 | 8,330,086,447.88 | -4,438,751,977.74 |

B. DISMINUCIONES

NOTA 10

En la cuenta 1212 Patrimonio Neto de Instituciones Descentralizadas y Empresas Públicas el valor que refleja la variación de L18,681,555,058.98 representa la disminución de efectivo por la inversión en el Patrimonio Neto de las Instituciones Descentralizadas y Empresas Públicas con base en los Estados Financieros al 31 de diciembre de 2024, remitidos a la Contaduría General de la República en cumplimiento de lo establecido en las Normas para el Cierre Contable del ejercicio vigente.

| Código | Descripción | 30/11/2025 | 30/11/2024 | Variación |
|----------------|---|---------------------------|---------------------------|--------------------------|
| 12121 | Patrimonio Neto de Instituciones Descentralizadas y Empresas Públicas | 147,068,831,562.15 | 128,387,276,503.17 | 18,681,555,058.98 |
| Totales | | 147,068,831,562.15 | 128,387,276,503.17 | 18,681,555,058.98 |

NOTA 11

En la cuenta 1215 Préstamos a Instituciones del Sector Público de Largo Plazo el valor que refleja la variación de L920,187,713.24 representa disminución de efectivo por los préstamos que el ente Administración Central ha concedido al Banco Hondureño para la Producción y la Vivienda y a la Empresa Nacional Energía Eléctrica.

| Código | Descripción | 30/11/2025 | 30/11/2024 | Variación |
|--------|---|-------------------|-------------------|-------------------|
| 12155 | Préstamos a Empresas Públicas Financieras de Largo Plazo | 581,474,996.24 | 2,180,812,931.03 | -1,599,337,934.79 |
| 12156 | Préstamos a Empresas Públicas No Financieras de Largo Plazo | 43,607,091,972.19 | 40,030,849,512.01 | 3,576,242,460.18 |



| Código | Descripción | 30/11/2025 | 30/11/2024 | Variación |
|----------------|--|--------------------------|--------------------------|-----------------------|
| 12158 | Préstamos a Gobiernos Locales de Largo Plazo | 0.00 | 1,056,716,812.15 | -1,056,716,812.15 |
| Totales | | 44,188,566,968.43 | 43,268,379,255.19 | 920,187,713.24 |

NOTA 12

En la cuenta 1218 Inversiones Financieras por Contratos de Administración de Fondos Públicas el valor que refleja la variación de L1,024,446,125.63 representa la disminución de efectivo por el traslado de los fondos provenientes de los Fideicomisos liquidados con base al Decreto Ejecutivo PCM-009-2022, pasaron a ser Contratos de Administración, con el objetivo de cumplir con compromisos fiscales y obligaciones adquiridas con las Instituciones Financieras Intermediarias (IFI) y sus respectivos beneficiarios; dar seguimiento a las cuentas por cobrar de la cartera de créditos hasta su cancelación y transferir a la Cuenta Única del Tesoro (CUT) de la Secretaría de Finanzas, la disponibilidad neta después de cubrir todas las obligaciones adquiridas.

| Código | Descripción | 30/11/2025 | 30/11/2024 | Variación |
|----------------|---|-------------------------|-------------|-------------------------|
| 12181 | Inversiones Financieras por Contratos de Administración de Fondos | 1,024,446,125.63 | 0.00 | 1,024,446,125.63 |
| Totales | | 1,024,446,125.63 | 0.00 | 1,024,446,125.63 |

NOTA 13

En la cuenta 1244 Equipo de Transporte el valor que refleja la variación de L598,353,606.03 representa la disminución de efectivo por pago a proveedores por las inversiones ejecutadas por las diferentes instituciones en equipo de transporte.

| Código | Descripción | 30/11/2025 | 30/11/2024 | Variación |
|----------------|-----------------------|-------------------------|-------------------------|-----------------------|
| 12441 | Equipos de Transporte | 8,834,692,513.66 | 8,236,338,907.63 | 598,353,606.03 |
| Totales | | 8,834,692,513.66 | 8,236,338,907.63 | 598,353,606.03 |

NOTA 14

En la cuenta 1245 Equipo de Producción el valor que refleja la variación de L520,748,287.15 representa la disminución de efectivo por pago a proveedores por las inversiones ejecutadas por las diferentes instituciones en equipo de producción.



| Código | Descripción | 30/11/2025 | 30/11/2024 | Variación |
|----------------|-----------------------|-------------------------|-------------------------|-----------------------|
| 12451 | Equipos de Producción | 2,835,866,641.47 | 2,315,118,354.32 | 520,748,287.15 |
| Totales | | 2,835,866,641.47 | 2,315,118,354.32 | 520,748,287.15 |

NOTA 15

En la cuenta 1247 Equipo de Informática el valor que refleja la variación de L621,399,031.40 representa la disminución de efectivo por pago a proveedores por las inversiones ejecutadas por las diferentes Instituciones en equipo de informática.

| Código | Descripción | 30/11/2025 | 30/11/2024 | Variación |
|----------------|------------------------|-------------------------|-------------------------|-----------------------|
| 12471 | Equipos de Informática | 6,810,630,409.32 | 6,189,231,377.92 | 621,399,031.40 |
| Totales | | 6,810,630,409.32 | 6,189,231,377.92 | 621,399,031.40 |

NOTA 16

En la cuenta 1249 Equipo de Uso Militar no Bélico, el valor que refleja la variación de L674,786,637.26 representa la disminución de efectivo por las inversiones ejecutadas en los bienes de uso militar.

| Código | Descripción | 30/11/2025 | 30/11/2024 | Variación |
|----------------|---------------------------------|-------------------------|-------------------------|-----------------------|
| 12491 | Equipo de Uso Militar no Bélico | 3,718,038,671.37 | 3,043,252,034.11 | 674,786,637.26 |
| Totales | | 3,718,038,671.37 | 3,043,252,034.11 | 674,786,637.26 |

NOTA 17

En la cuenta 1281 Construcciones de Bienes de Dominio Privado el valor que refleja la variación de L4,143,991,490.43 representa la disminución de efectivo por las inversiones ejecutadas en construcciones y supervisión de edificios para dormitorios de escuelas, oficinas de Registro Municipal, Jefaturas Policiales, accesos de agua potable etc.

| Código | Descripción | 30/11/2025 | 30/11/2024 | Variación |
|----------------|--|--------------------------|--------------------------|-------------------------|
| 12811 | Construcciones y Mejoras en Bienes de Dominio Privado | 41,830,709,704.39 | 37,686,718,213.96 | 4,143,991,490.43 |
| 12812 | Supervisión de Construcciones y Mejoras de Bienes de Dominio Privado | 161,877,634.56 | 161,877,634.56 | 0.00 |
| Totales | | 41,992,587,338.95 | 37,848,595,848.52 | 4,143,991,490.43 |



NOTA 18

En la cuenta 1282 Construcciones de Bienes de Dominio Público el valor que refleja la variación de L12,300,124,997.00 representa la disminución de efectivo por las inversiones ejecutadas en construcciones y supervisiones, en pavimentación y bacheo de carreteras y calles, construcción de red de agua potable y alcantarillado.

| Código | Descripción | 30/11/2025 | 30/11/2024 | Variación |
|----------------|--|---------------------------|--------------------------|--------------------------|
| 12821 | Construcciones y Mejoras de Bienes de Dominio Público | 102,167,518,178.93 | 89,867,236,181.93 | 12,300,281,997.00 |
| 12822 | Supervisión de Construcciones y Mejoras de Bienes de Dominio Público | 3,253,526,353.33 | 3,253,683,353.33 | -157,000.00 |
| Totales | | 105,421,044,532.26 | 93,120,919,535.26 | 12,300,124,997.00 |

NOTA 19

En la cuenta 1291 Activos Intangibles el valor que refleja la variación de L566,907,876.21 representa la disminución de efectivo por la adquisición de red en la Secretaría de Finanzas e instalación del sistema operativo, y licencias, para el funcionamiento de impresora industrial requerida para montar el módulo de fabricación de DNI local en el Registro Nacional de las Personas.

| Código | Descripción | 30/11/2025 | 30/11/2024 | Variación |
|----------------|---------------------|-------------------------|-------------------------|-----------------------|
| 12911 | Activos Intangibles | 5,307,356,126.43 | 4,740,448,250.22 | 566,907,876.21 |
| Totales | | 5,307,356,126.43 | 4,740,448,250.22 | 566,907,876.21 |

III. FLUJOS DE EFECTIVO POR ACTIVIDADES DE FINANCIAMIENTO

A. INCREMENTOS

NOTA 20

En la cuenta 21117 Deuda Pública Externa por Pagar el valor que refleja la variación de L2,093,852,102.25 representa incremento de efectivo por amortización, intereses y comisiones correspondiente a convenios de préstamos y bonos de deuda pública externa y alivios de deuda externa; devengados en el ejercicio actual y pendientes de pago.



| Código | Descripción | 30/11/2025 | 30/11/2024 | Variación |
|----------------|--|-------------------------|-----------------------|-------------------------|
| 21171 | Amortización Deuda Pública Externa por Pagar | 1,305,357,349.31 | 466,176,148.86 | 839,181,200.45 |
| 21172 | Intereses Deuda Pública Externa por Pagar | 1,305,489,807.94 | 68,900,757.84 | 1,236,589,050.10 |
| 21173 | Comisiones y otros Gastos de Deuda Pública Externa por Pagar | 20,604,900.37 | 1,477,536.45 | 19,127,363.92 |
| 21175 | Amortización Alivios Externos Por Pagar | 118,023,831.20 | 118,033,696.36 | -9,865.16 |
| 21176 | Intereses Alivios Externos Por Pagar | 10,871,591.32 | 11,202,692.26 | -331,100.94 |
| 21177 | Comisiones Alivios Externos Por Pagar | 5,038,240.90 | 5,742,787.02 | -704,546.12 |
| Totales | | 2,765,385,721.04 | 671,533,618.79 | 2,093,852,102.25 |

NOTA 21

En la cuenta 2221 Deuda Pública Interna, el valor que refleja la variación de L12,838,885,627.06 representa incremento de efectivo originado por la colocación de Títulos Valores (bonos) y ajustes por fluctuación en el tipo cambio del dólar y otras monedas respecto al Lempira.

| Código | Descripción | 30/11/2025 | 30/11/2024 | Variación |
|----------------|---|---------------------------|---------------------------|--------------------------|
| 22211 | Títulos y Valores de Deuda Pública Interna de Largo Plazo | 168,894,724,085.11 | 156,055,838,458.05 | 12,838,885,627.06 |
| Totales | | 168,894,724,085.11 | 156,055,838,458.05 | 12,838,885,627.06 |

NOTA 22

En la cuenta 2223 Préstamos Internos del Sector Público de Largo Plazo el valor que refleja la variación de L4,033,672,263.60 representa incremento de efectivo por el endeudamiento originado por la obtención de préstamo según convenio de crédito BCH-SEFIN.

| Código | Descripción | 30/11/2025 | 30/11/2024 | Variación |
|----------------|--|--------------------------|--------------------------|-------------------------|
| 22231 | Préstamos Internos de la Administración Central de Largo Plazo | 39,254,400.00 | 62,113,750.00 | -22,859,350.00 |
| 22235 | Préstamos Internos de Empresas Públicas Financieras de Largo Plazo | 52,333,154,988.07 | 48,276,623,374.47 | 4,056,531,613.60 |
| Totales | | 52,372,409,388.07 | 48,338,737,124.47 | 4,033,672,263.60 |



NOTA 23

En la cuenta 2224 Deuda Pública Externa el valor que refleja la variación de L14,545,294,621.14 representa el incremento de efectivo por endeudamiento originado por los Convenios de Préstamos con los Gobiernos y Organismos Internacionales, a un plazo de vencimiento mayor a doce meses, con el objetivo de captar recursos financieros (efectivo) para el cumplimiento de obligaciones de pago por la ejecución de proyectos de desarrollo.

| Código | Descripción | 30/11/2025 | 30/11/2024 | Variación |
|----------------|---|---------------------------|---------------------------|--------------------------|
| 22242 | Préstamos del Sector Externo de Largo Plazo | 241,514,392,330.38 | 226,969,097,709.24 | 14,545,294,621.14 |
| Totales | | 241,514,392,330.38 | 226,969,097,709.24 | 14,545,294,621.14 |

NOTA 24

En la cuenta 3111 Capital el valor que refleja la variación de L18,681,555,058.98, representa incremento de efectivo por la inversión en el Patrimonio Neto de las Instituciones Descentralizadas y Empresas Públicas con base en los Estados Financieros al 31 de diciembre de 2024, remitidos a la Contaduría General de la República con base a lo establecido en las Normas para el Cierre Contable del ejercicio fiscal 2024.

| Código | Descripción | 30/11/2025 | 30/11/2024 | Variación |
|----------------|-------------|---------------------------|---------------------------|--------------------------|
| 31111 | Capital | 146,947,091,278.71 | 128,265,536,219.73 | 18,681,555,058.98 |
| Totales | | 146,947,091,278.71 | 128,265,536,219.73 | 18,681,555,058.98 |

TEGUCIGALPA M.D.C., 01 DE DICIEMBRE DEL 2025

FIRMA:

NOMBRE:

CONTADOR GENERAL DE LA REPÚBLICA

CAPÍTULO III

ESTADOS COMPARATIVOS Y

NOTAS A LOS ESTADOS

COMPARATIVOS DE LOS

IMPORTES CONTABLES Y

PRESUPUESTARIOS



REPÚBLICA DE HONDURAS
ADMINISTRACIÓN CENTRAL
ESTADO COMPARATIVO DE LOS IMPORTES PRESUPUESTADOS
Y DEVENGADOS DE INGRESOS
DEL 01 DE ENERO AL 30 DE NOVIEMBRE DEL 2025



Secretaría de Finanzas

(Valores en Lempiras)

| Rubro de Ingreso | Nombre | Aprobado | Vigente | Devengado | Percibido |
|------------------|---|---------------------------|---------------------------|---------------------------|---------------------------|
| 11 | INGRESOS TRIBUTARIOS | 172,318,242,955.00 | 172,389,442,740.00 | 154,779,128,169.46 | 154,779,128,169.46 |
| 111 | IMPUESTO SOBRE LA RENTA | 53,849,125,327.00 | 53,859,615,239.00 | 48,299,458,763.90 | 48,299,458,763.90 |
| 11101 | Sobre la Renta de Personas Naturales | 1,008,500,000.00 | 1,008,500,000.00 | 748,137,247.25 | 748,137,247.25 |
| 11102 | Sobre la Renta de Personas Jurídicas | 11,897,500,000.00 | 11,897,500,000.00 | 7,780,706,773.97 | 7,780,706,773.97 |
| 11103 | Pagos a Cuenta | 17,538,400,000.00 | 17,538,400,000.00 | 12,825,837,476.00 | 12,825,837,476.00 |
| 11104 | Retención en la Fuente | 7,000,000,000.00 | 7,000,000,000.00 | 7,214,841,192.41 | 7,214,841,192.41 |
| 11105 | Retención (Art. 5 y 25) | 8,300,000,000.00 | 8,300,000,000.00 | 12,400,482,695.53 | 12,400,482,695.53 |
| 11106 | Retención por Mora (Art 50) | 799,000,000.00 | 799,000,000.00 | 533,270,852.52 | 533,270,852.52 |
| 11107 | Retención Intereses Art 9 | 1,291,100,000.00 | 1,291,100,000.00 | 2,152,230,181.79 | 2,152,230,181.79 |
| 11108 | Ganancias de Capital | 899,000,000.00 | 899,000,000.00 | 523,076,280.58 | 523,076,280.58 |
| 11109 | Aportación Solidaria | 2,033,600,000.00 | 2,033,600,000.00 | 1,347,976,114.81 | 1,347,976,114.81 |
| 11110 | Ganancias de Capital (Zolitur) | 68,925,327.00 | 79,415,239.00 | 51,617,783.35 | 51,617,783.35 |
| 11111 | Alquiler Habitacional (10%) | 29,000,000.00 | 29,000,000.00 | 21,524,492.89 | 21,524,492.89 |
| 11112 | 10% Sobre Excedentes de Operaciones Centros Educativos Privados | 30,000,000.00 | 30,000,000.00 | 24,677,750.05 | 24,677,750.05 |
| 11113 | Retención Anticipo ISR 1% | 400,000,000.00 | 400,000,000.00 | 440,051,598.02 | 440,051,598.02 |
| 11114 | Percepción Anticipo Renta Natural | 0.00 | 0.00 | 20,494,809.58 | 20,494,809.58 |
| 11115 | Percepción Anticipo Renta Jurídica | 100,000.00 | 100,000.00 | 108,525,253.70 | 108,525,253.70 |
| 11116 | Pagos a Cuenta Aportación Solidaria | 2,554,000,000.00 | 2,554,000,000.00 | 2,106,008,261.45 | 2,106,008,261.45 |
| 112 | IMPUESTO SOBRE LA PROPIEDAD | 1,584,800,000.00 | 1,584,800,000.00 | 1,323,711,945.26 | 1,323,711,945.26 |
| 11201 | Sobre la Tradición de Inmuebles | 1,077,300,000.00 | 1,077,300,000.00 | 823,702,427.57 | 823,702,427.57 |
| 11202 | Al Activo Neto | 507,500,000.00 | 507,500,000.00 | 500,009,517.69 | 500,009,517.69 |
| 113 | IMPUESTO SOBRE LA PRODUCCION, CONSUMO Y VENTAS | 84,352,200,000.00 | 84,352,200,000.00 | 74,135,932,241.60 | 74,135,932,241.60 |
| 11301 | Sobre la Producción de Cervezas | 2,049,700,000.00 | 2,049,700,000.00 | 1,883,085,008.74 | 1,883,085,008.74 |
| 11302 | Sobre la Producción de Aguardiente | 262,000,000.00 | 262,000,000.00 | 244,621,936.75 | 244,621,936.75 |
| 11303 | Sobre la Producción de Licor Compuesto | 122,500,000.00 | 122,500,000.00 | 89,160,840.18 | 89,160,840.18 |
| 11304 | Sobre la Producción Forestal | 100,000.00 | 100,000.00 | 102,684.10 | 102,684.10 |
| 11305 | Sobre la Producción y Consumo de Aguas Gaseosas | 1,666,000,000.00 | 1,666,000,000.00 | 1,489,054,329.51 | 1,489,054,329.51 |
| 11306 | Sobre Ventas 15% | 73,570,400,000.00 | 73,570,400,000.00 | 65,040,483,702.76 | 65,040,483,702.76 |
| 11307 | Sobre Ventas 18% | 3,700,000,000.00 | 3,700,000,000.00 | 2,951,715,794.47 | 2,951,715,794.47 |
| 11308 | Sobre la Venta de Cigarrillos | 587,600,000.00 | 587,600,000.00 | 590,484,814.99 | 590,484,814.99 |
| 11309 | Sobre el Consumo Selectivo de Artículos Varios | 992,400,000.00 | 992,400,000.00 | 786,709,749.25 | 786,709,749.25 |
| 11310 | Sobre el Consumo Selectivo de Vehículos | 1,339,500,000.00 | 1,339,500,000.00 | 1,013,459,444.04 | 1,013,459,444.04 |
| 11314 | Sobre Ventas (18%) Boletos de Transporte Aéreo | 54,000,000.00 | 54,000,000.00 | 42,673,361.89 | 42,673,361.89 |
| 11315 | Sobre Ventas (5%) Boletos Lotería Electronica, Rifas y Sorteos | 8,000,000.00 | 8,000,000.00 | 4,380,574.92 | 4,380,574.92 |
| 114 | IMPUESTO SOBRE SERVICIOS Y ACTIVIDADES ESPECIFICAS | 24,285,717,628.00 | 24,346,427,501.00 | 22,991,387,221.51 | 22,991,387,221.51 |
| 11401 | A Casinos de Juego Envite o Azar | 400,000.00 | 400,000.00 | 200,250.03 | 200,250.03 |
| 11402 | A la Venta de Timbres de Contratación | 13,000,000.00 | 13,000,000.00 | 7,274,471.60 | 7,274,471.60 |
| 11403 | A la Revaluación de Activos | 133,000,000.00 | 133,000,000.00 | 56,950,035.03 | 56,950,035.03 |
| 11404 | A Servicios de Vías Públicas | 4,600,000,000.00 | 4,660,709,873.00 | 4,538,721,932.35 | 4,538,721,932.35 |
| 11405 | Sobre Traspaso de Vehículos | 166,200,000.00 | 166,200,000.00 | 82,927,200.00 | 82,927,200.00 |
| 11406 | Sobre Servicios Turísticos | 252,717,628.00 | 252,717,628.00 | 240,387,516.05 | 240,387,516.05 |
| 11407 | Aporte Atención Programas Sociales y Conservación Patrimonio Vial | 13,032,700,000.00 | 13,032,700,000.00 | 12,233,575,214.32 | 12,233,575,214.32 |
| 11408 | Impuesto Gas LPG | 400,000,000.00 | 400,000,000.00 | 423,488,332.63 | 423,488,332.63 |
| 11409 | Otros Impuestos y Licencias sobre Diversas Actividades | 800,000.00 | 800,000.00 | 593,296.17 | 593,296.17 |
| 11410 | Contribución 0.2% S/Transacciones Financieras Pro Seguridad Poblacional | 5,009,900,000.00 | 5,009,900,000.00 | 4,768,836,398.52 | 4,768,836,398.52 |
| 11411 | Contribución Telefonía Móvil Pro Seguridad Poblacional | 55,000,000.00 | 55,000,000.00 | 33,096,989.82 | 33,096,989.82 |
| 11412 | Contribución Minería Pro Seguridad Poblacional | 70,000,000.00 | 70,000,000.00 | 108,909,554.87 | 108,909,554.87 |
| 11413 | Contribución Comidas Rápidas Pro Seguridad Poblacional | 11,000,000.00 | 11,000,000.00 | 187,507.24 | 187,507.24 |
| 11414 | Contribución Casinos y Máquinas Tragamonedas Pro Seguridad Poblacional | 5,000,000.00 | 5,000,000.00 | 6,618,908.51 | 6,618,908.51 |
| 11415 | Contribución Sector Cooperativo Pro Seguridad Poblacional | 40,000,000.00 | 40,000,000.00 | 31,830,390.08 | 31,830,390.08 |
| 11416 | Ecotasa Sobre Importación Vehículos Usados | 327,000,000.00 | 327,000,000.00 | 312,628,650.03 | 312,628,650.03 |
| 11417 | Contribución Social del Sector Cooperativo | 124,000,000.00 | 124,000,000.00 | 106,584,940.88 | 106,584,940.88 |
| 11418 | Contribución social del sector social de la economía | 45,000,000.00 | 45,000,000.00 | 38,575,633.38 | 38,575,633.38 |
| 115 | IMPUESTO SOBRE LAS IMPORTACIONES | 8,231,000,000.00 | 8,231,000,000.00 | 8,013,966,383.37 | 8,013,966,383.37 |
| 11501 | Importación Terrestre | 3,221,000,000.00 | 3,221,000,000.00 | 2,838,735,010.12 | 2,838,735,010.12 |
| 11502 | Importación Marítima | 4,700,000,000.00 | 4,700,000,000.00 | 4,920,151,619.15 | 4,920,151,619.15 |
| 11503 | Importación Aérea y Postal | 310,000,000.00 | 310,000,000.00 | 255,079,754.10 | 255,079,754.10 |
| 116 | IMPUESTO A LOS BENEFICIOS EVENTUALES Y JUEGOS DE AZAR | 15,400,000.00 | 15,400,000.00 | 14,671,613.82 | 14,671,613.82 |
| 11601 | Sobre Premios de Urna de Lotería Nacional | 2,400,000.00 | 2,400,000.00 | 491,500.00 | 491,500.00 |
| 11602 | Sobre Premios de Máquinas Tragamonedas | 2,200,000.00 | 2,200,000.00 | 2,753,355.36 | 2,753,355.36 |



REPÚBLICA DE HONDURAS
ADMINISTRACIÓN CENTRAL
ESTADO COMPARATIVO DE LOS IMPORTES PRESUPUESTADOS
Y DEVENGADOS DE INGRESOS
DEL 01 DE ENERO AL 30 DE NOVIEMBRE DEL 2025



Secretaría de Finanzas

(Valores en Lempiras)

| Rubro de Ingreso | Nombre | Aprobado | Vigente | Devengado | Percibido |
|------------------|--|-------------------------|-------------------------|-------------------------|-------------------------|
| 11603 | Sobre Premios de Lotería Electrónica | 10,800,000.00 | 10,800,000.00 | 11,426,758.46 | 11,426,758.46 |
| 12 | INGRESOS NO TRIBUTARIOS | 5,571,217,550.00 | 6,033,119,544.00 | 6,136,944,675.43 | 6,136,944,675.43 |
| 121 | TASAS | 1,768,239,065.00 | 1,995,474,715.00 | 2,119,284,671.71 | 2,119,284,671.71 |
| 12102 | Control Migratorio | 231,728,298.00 | 231,728,298.00 | 301,423,226.88 | 301,423,226.88 |
| 12104 | Vehículos con Placa Extranjera | 2,000,000.00 | 2,000,000.00 | 4,798,869.40 | 4,798,869.40 |
| 12105 | Servicio de Recuperación Marina | 12,091,898.00 | 15,651,971.00 | 18,113,554.60 | 18,113,554.60 |
| 12107 | Marchamos | 71,000,000.00 | 71,000,000.00 | 75,328,022.03 | 75,328,022.03 |
| 12108 | Servicios Consulares | 88,775,949.00 | 110,473,507.00 | 86,897,042.46 | 86,897,042.46 |
| 12109 | Papeles de Aduana | 31,000,000.00 | 31,000,000.00 | 35,469,899.11 | 35,469,899.11 |
| 12114 | Papel Notarial | 70,000,000.00 | 84,206,500.00 | 50,386,200.00 | 50,386,200.00 |
| 12115 | Servicio de Protección a Vuelos Nacionales | 30,500,000.00 | 30,500,000.00 | 28,668,764.20 | 28,668,764.20 |
| 12116 | Inspecciones Geológicas y de Embarque | 12,500,000.00 | 12,500,000.00 | 30,954,193.75 | 30,954,193.75 |
| 12117 | Monitoreos Ambientales | 4,800,000.00 | 4,800,000.00 | 9,291,805.80 | 9,291,805.80 |
| 12118 | Registros Ley de Propiedad | 337,478,860.00 | 337,478,860.00 | 306,319,992.34 | 306,319,992.34 |
| 12120 | Servicios de Autenticas y Traducciones | 43,600,000.00 | 51,244,100.00 | 44,698,334.12 | 44,698,334.12 |
| 12121 | Emision de Constancias, Certificaciones y Otros | 296,600,000.00 | 320,960,931.00 | 324,598,233.35 | 324,598,233.35 |
| 12123 | Conservación del Ambiente y Seguridad (Zolitur) | 65,263,643.00 | 72,650,447.00 | 59,951,909.96 | 59,951,909.96 |
| 12124 | Tasa por Llamada del Exterior (US\$0.03) | 67,239,239.00 | 67,239,239.00 | 55,471,257.01 | 55,471,257.01 |
| 12126 | Actos Administrativos | 53,000,000.00 | 53,000,000.00 | 42,871,290.90 | 42,871,290.90 |
| 12127 | Tasa por Peaje | 69,715,051.00 | 69,715,051.00 | 118,953,404.82 | 118,953,404.82 |
| 12199 | Tasas Varias | 280,946,127.00 | 429,325,811.00 | 525,088,670.98 | 525,088,670.98 |
| 122 | DERECHOS | 1,625,504,056.00 | 1,732,028,822.00 | 1,200,448,701.99 | 1,200,448,701.99 |
| 12201 | Libreta Pasaaporte | 950,000,000.00 | 950,000,000.00 | 556,743,239.29 | 556,743,239.29 |
| 12202 | Tarjeta Identidad de Marineros | 77,025,394.00 | 87,141,645.00 | 59,605,549.55 | 59,605,549.55 |
| 12203 | Registro Marcas de Fabricas | 63,326,405.00 | 63,326,405.00 | 61,346,050.88 | 61,346,050.88 |
| 12204 | Registro Patente de Invención | 1,223,677.00 | 1,223,677.00 | 1,317,374.40 | 1,317,374.40 |
| 12205 | Registro de Prestamistas | 3,500,000.00 | 3,500,000.00 | 9,656,842.55 | 9,656,842.55 |
| 12207 | Marina Mercante Nacional | 9,673,519.00 | 10,855,365.00 | 5,256,567.95 | 5,256,567.95 |
| 12208 | Licencia de Conducir | 195,500,000.00 | 195,500,000.00 | 174,707,302.00 | 174,707,302.00 |
| 12209 | Otras Licencias | 70,900,000.00 | 73,208,898.00 | 81,055,320.20 | 81,055,320.20 |
| 12210 | Licencias Agentes Navieros | 0.00 | 0.00 | 3,058,843.48 | 3,058,843.48 |
| 12211 | Permisos y Renovaciones Migratorias | 29,504,707.00 | 29,504,707.00 | 39,837,971.50 | 39,837,971.50 |
| 12213 | Registro Nacional de Armas | 18,492,248.00 | 18,492,248.00 | 34,243,839.52 | 34,243,839.52 |
| 12217 | Emisión y Reposición de Placas y Calcomanías | 164,550,954.00 | 164,550,954.00 | 47,046,376.10 | 47,046,376.10 |
| 12218 | Registro Nacional de las Personas | 41,363,381.00 | 134,281,152.00 | 126,352,860.74 | 126,352,860.74 |
| 12219 | Registro Derechos de Autor y Conexos | 143,771.00 | 143,771.00 | 208,713.83 | 208,713.83 |
| 12299 | Derechos Varios | 300,000.00 | 300,000.00 | 11,850.00 | 11,850.00 |
| 123 | CANONES Y REGALIAS | 920,392,515.00 | 928,717,892.00 | 805,994,011.29 | 805,994,011.29 |
| 12301 | Concesiones y Frecuencias Radioeléctricas | 882,878,956.00 | 882,878,956.00 | 771,517,353.73 | 771,517,353.73 |
| 12304 | Canon por Aprovechamiento de Aguas | 2,000,000.00 | 2,000,000.00 | 934,045.13 | 934,045.13 |
| 12306 | Canon Territorial | 24,900,000.00 | 24,900,000.00 | 9,881,594.64 | 9,881,594.64 |
| 12309 | Canon Contributivo de Pesca | 10,613,559.00 | 18,938,936.00 | 23,661,017.79 | 23,661,017.79 |
| 124 | MULTAS | 694,373,592.00 | 709,543,569.00 | 1,033,773,077.39 | 1,033,773,077.39 |
| 12401 | Multas Arancelarias de Importacion | 70,000,000.00 | 70,000,000.00 | 103,234,261.81 | 103,234,261.81 |
| 12404 | Conmuta y Multas Judiciales | 10,400,000.00 | 10,400,000.00 | 11,481,600.54 | 11,481,600.54 |
| 12405 | Multa por Incumplimiento de Contratos | 800,000.00 | 800,000.00 | 877,501.50 | 877,501.50 |
| 12408 | Multas por Desencaje | 0.00 | 0.00 | 18,444.00 | 18,444.00 |
| 12409 | Multas de Transporte | 72,400,000.00 | 72,400,000.00 | 44,204,926.13 | 44,204,926.13 |
| 12410 | Multas de Trabajo | 2,600,000.00 | 2,600,000.00 | 11,790,706.60 | 11,790,706.60 |
| 12412 | Sanciones e Infracciones de Conatel | 2,866,239.00 | 2,866,239.00 | 964,803.31 | 964,803.31 |
| 12413 | Multas de Policía y Tránsito | 228,700,000.00 | 228,700,000.00 | 318,568,710.23 | 318,568,710.23 |
| 12416 | Multas por Infracciones a la Ley de Migración y Extranjería | 75,112,116.00 | 75,112,116.00 | 76,333,807.95 | 76,333,807.95 |
| 12417 | Sanciones por Ley General de Minería | 4,300,000.00 | 4,300,000.00 | 2,945,577.51 | 2,945,577.51 |
| 12418 | Multas Recargos e Intereses Aplicados Código Tributario | 62,000,000.00 | 62,000,000.00 | 79,160,127.45 | 79,160,127.45 |
| 12419 | Multa Infracciones Ley de Propiedad Intelectual | 0.00 | 0.00 | 6,992.58 | 6,992.58 |
| 12420 | Sanciones por Precios de Transferencia | 2,500,000.00 | 2,500,000.00 | 2,242,899.70 | 2,242,899.70 |
| 12499 | Multas y Penas Varias | 162,695,237.00 | 177,865,214.00 | 381,942,718.08 | 381,942,718.08 |
| 128 | OTROS NO TRIBUTARIOS | 562,708,322.00 | 667,354,546.00 | 977,444,213.05 | 977,444,213.05 |
| 12801 | Ingresos por Subastas | 10,000,000.00 | 12,654,763.00 | 9,870,594.50 | 9,870,594.50 |
| 12804 | Reparos Varios | 20,000,000.00 | 20,000,000.00 | 16,373,985.80 | 16,373,985.80 |
| 12806 | Devoluciones de Ejercicios Fiscales Anteriores por Pagos en Exceso | 200,000,000.00 | 200,000,000.00 | 518,700,654.43 | 518,700,654.43 |
| 12807 | Compensación por Pérdida de Activos Muebles | 300,000.00 | 300,000.00 | 146,856.19 | 146,856.19 |
| 12809 | Subastas Aduaneras | 2,978,179.00 | 5,960,330.00 | 3,960,265.85 | 3,960,265.85 |
| 12899 | Otros no Tributarios | 329,430,143.00 | 428,439,453.00 | 428,391,856.28 | 428,391,856.28 |



REPÚBLICA DE HONDURAS
ADMINISTRACIÓN CENTRAL
ESTADO COMPARATIVO DE LOS IMPORTES PRESUPUESTADOS
Y DEVENGADOS DE INGRESOS
DEL 01 DE ENERO AL 30 DE NOVIEMBRE DEL 2025



Secretaría de Finanzas

(Valores en Lempiras)

| Rubro de Ingreso | Nombre | Aprobado | Vigente | Devengado | Percibido |
|------------------|---|--------------------------|--------------------------|--------------------------|--------------------------|
| 15 | VENTAS DE BIENES Y SERVICIOS DEL GOBIERNO GENERAL | 1,121,694,598.00 | 1,219,862,527.00 | 1,049,499,990.65 | 1,049,499,990.65 |
| 151 | VENTA DE BIENES | 63,659,369.00 | 64,594,344.00 | 17,859,994.10 | 17,859,994.10 |
| 15101 | Venta de Impresos | 18,282,886.00 | 18,421,531.00 | 14,776,070.03 | 14,776,070.03 |
| 15102 | Venta de Materiales y Productos Agropecuarios | 427,659.00 | 993,541.00 | 1,388,538.50 | 1,388,538.50 |
| 15104 | Venta de Artículos y Materiales Diversos | 44,948,824.00 | 45,179,272.00 | 1,692,789.38 | 1,692,789.38 |
| 15199 | Venta de Bienes Varios | 0.00 | 0.00 | 2,596.19 | 2,596.19 |
| 152 | VENTA DE SERVICIOS | 1,058,035,229.00 | 1,155,268,183.00 | 1,031,639,996.55 | 1,031,639,996.55 |
| 15203 | Otros Servicios en Puertos | 600,000.00 | 662,079.00 | 551,869.36 | 551,869.36 |
| 15204 | Impresiones | 151,113,416.00 | 151,113,416.00 | 110,783,801.78 | 110,783,801.78 |
| 15205 | Servicios de Vigilancia a Empresas del Sector Privado | 31,800,000.00 | 31,800,000.00 | 50,720,012.59 | 50,720,012.59 |
| 15206 | Ingresos de Centros Hospitalarios | 145,563,785.00 | 145,563,785.00 | 129,574,868.00 | 129,574,868.00 |
| 15207 | Ingresos de Centros Educativos | 11,130,660.00 | 16,994,740.00 | 11,119,468.00 | 11,119,468.00 |
| 15217 | Venta de Servicios Varios Cesco | 600,000.00 | 600,000.00 | 1,340,511.94 | 1,340,511.94 |
| 15218 | Transporte de Datos HONDUTEL | 187,560,733.00 | 187,560,733.00 | 174,854,690.19 | 174,854,690.19 |
| 15299 | Venta de Servicios Varios | 529,666,635.00 | 620,973,430.00 | 552,694,774.69 | 552,694,774.69 |
| 17 | RENTAS DE LA PROPIEDAD | 71,102,250.00 | 73,177,414.00 | 148,745,578.14 | 148,745,578.14 |
| 172 | INTERESES POR PRESTAMOS AL SECTOR PUBLICO | 3,180,510.00 | 3,180,510.00 | 1,811,982.86 | 1,811,982.86 |
| 17205 | Intereses por Préstamos a Instituciones Públicas Financieras | 3,180,510.00 | 3,180,510.00 | 1,811,982.86 | 1,811,982.86 |
| 173 | INTERESES POR DEPOSITOS | 19,567,435.00 | 19,567,435.00 | 112,182,902.56 | 112,182,902.56 |
| 17301 | Intereses por Depósitos Internos | 19,567,435.00 | 19,567,435.00 | 112,182,902.56 | 112,182,902.56 |
| 174 | INTERESES POR TITULOS Y VALORES | 297,241.00 | 297,241.00 | 17,717.11 | 17,717.11 |
| 17403 | Comisión por títulos y valores | 297,241.00 | 297,241.00 | 17,717.11 | 17,717.11 |
| 176 | ALQUILERES | 48,057,064.00 | 50,132,228.00 | 34,732,975.61 | 34,732,975.61 |
| 17601 | Alquiler de Tierra y Terrenos | 25,000,000.00 | 27,072,035.00 | 15,009,414.14 | 15,009,414.14 |
| 17603 | Alquiler de Edificios, Locales e Instalaciones | 22,115,064.00 | 22,118,193.00 | 19,140,452.47 | 19,140,452.47 |
| 17605 | Otros Alquileres | 942,000.00 | 942,000.00 | 583,109.00 | 583,109.00 |
| 18 | TRANSFERENCIAS Y DONACIONES CORRIENTES A INSTITUCIONES DEL SECTOR PUBLICO | 550,000,000.00 | 552,650,848.00 | 542,789,184.82 | 542,789,184.82 |
| 181 | TRANSFERENCIAS CORRIENTES DEL GOBIERNO GENERAL | 450,000,000.00 | 450,000,000.00 | 337,500,000.00 | 337,500,000.00 |
| 18102 | Transferencias Corrientes de Instituciones Descentralizadas | 450,000,000.00 | 450,000,000.00 | 337,500,000.00 | 337,500,000.00 |
| 182 | TRANSFERENCIAS Y DONACIONES CORRIENTES DEL SECTOR EXTERNO | 0.00 | 2,650,848.00 | 105,289,184.82 | 105,289,184.82 |
| 18204 | Donaciones Corrientes de Organismos Internacionales | 0.00 | 2,650,848.00 | 8,155,569.04 | 8,155,569.04 |
| 18205 | Donaciones Corrientes de Gobiernos Extranjeros | 0.00 | 0.00 | 97,133,615.78 | 97,133,615.78 |
| 184 | TRANSFERENCIAS Y DONACIONES CORRIENTES DE EMPRESAS | 100,000,000.00 | 100,000,000.00 | 100,000,000.00 | 100,000,000.00 |
| 18402 | Transferencias Corrientes de Empresas Públicas | 100,000,000.00 | 100,000,000.00 | 100,000,000.00 | 100,000,000.00 |
| 22 | TRANSFERENCIAS Y DONACIONES DE CAPITAL | 7,939,573,495.00 | 9,457,957,501.00 | 7,956,939,712.23 | 7,956,939,712.23 |
| 221 | TRANSFERENCIAS DE CAPITAL DEL GOBIERNO GENERAL | 0.00 | 35,000,000.00 | 35,000,000.00 | 35,000,000.00 |
| 22102 | Transferencias de Capital de Instituciones Descentralizadas | 0.00 | 35,000,000.00 | 35,000,000.00 | 35,000,000.00 |
| 222 | TRANSFERENCIAS Y DONACIONES DE CAPITAL DEL SECTOR EXTERNO | 3,408,456,344.00 | 3,601,662,747.00 | 2,449,472,300.68 | 2,449,472,300.68 |
| 22201 | Transferencias de Capital de Organismos Internacionales | 0.00 | 0.00 | 22,546,107.70 | 22,546,107.70 |
| 22204 | Donaciones de Capital de Organismos Internacionales | 1,238,503,775.00 | 1,418,464,441.00 | 441,705,489.11 | 441,705,489.11 |
| 22205 | Donaciones de Capital de Gobiernos Extranjeros | 0.00 | 3,425,567.00 | 0.00 | 0.00 |
| 22207 | Donaciones de Capital de Alivio de Deuda- Club de París (Gobiernos Extranjeros) | 159,425,553.00 | 169,245,723.00 | 88,198,677.54 | 88,198,677.54 |
| 22209 | Donaciones de Capital de Alivio de Deuda-MDRI (Organismos Internacionales) | 2,010,527,016.00 | 2,010,527,016.00 | 1,897,022,026.33 | 1,897,022,026.33 |
| 224 | TRANSFERENCIAS Y DONACIONES DE CAPITAL DE EMPRESAS | 1,531,117,151.00 | 1,531,304,130.00 | 1,100,000,000.00 | 1,100,000,000.00 |
| 22401 | Transferencias de Capital de Empresas Públicas | 1,531,117,151.00 | 1,531,117,151.00 | 1,100,000,000.00 | 1,100,000,000.00 |
| 22403 | Donaciones de Capital de Empresas Privadas | 0.00 | 186,979.00 | 0.00 | 0.00 |
| 225 | TRANSFERENCIAS Y DONACIONES DE CAPITAL DE INSTITUCIONES PUBLICAS FINANCIERAS | 3,000,000,000.00 | 4,289,990,624.00 | 4,372,467,411.55 | 4,372,467,411.55 |
| 22501 | Transferencias de Capital de Instituciones Públicas Financieras | 3,000,000,000.00 | 4,289,990,624.00 | 4,372,467,411.55 | 4,372,467,411.55 |
| 23 | ACTIVOS FINANCIEROS | 20,918,534.00 | 6,472,519,852.00 | 6,844,659,523.80 | 6,844,659,523.80 |
| 231 | VENTA DE TITULOS Y VALORES | 0.00 | 6,449,101,318.00 | 6,449,101,317.00 | 6,449,101,317.00 |
| 23128 | Venta de títulos y valores de largo plazo al sector externo | 0.00 | 6,449,101,318.00 | 6,449,101,317.00 | 6,449,101,317.00 |
| 234 | RECUPERACION DE PRESTAMOS DE LARGO PLAZO | 20,918,534.00 | 20,918,534.00 | 10,791,391.29 | 10,791,391.29 |
| 23401 | Recuperación de Préstamos de Largo Plazo al Sector Privado | 724,819.00 | 724,819.00 | 724,819.84 | 724,819.84 |
| 23405 | Recuperación de Préstamos de Largo Plazo a Instituciones Públicas Financieras | 20,193,715.00 | 20,193,715.00 | 10,066,571.45 | 10,066,571.45 |
| 235 | FIDEICOMISOS | 0.00 | 2,500,000.00 | 384,766,815.51 | 384,766,815.51 |
| 23502 | Fondos de fideicomisos de años anteriores | 0.00 | 2,500,000.00 | 384,766,815.51 | 384,766,815.51 |
| 31 | TÍTULOS DE DEUDA | 27,599,607,796.00 | 26,866,532,228.00 | 17,904,807,007.54 | 17,904,807,007.54 |



Secretaría de Finanzas

REPÚBLICA DE HONDURAS
ADMINISTRACIÓN CENTRAL
ESTADO COMPARATIVO DE LOS IMPORTES PRESUPUESTADOS
Y DEVENGADOS DE INGRESOS
DEL 01 DE ENERO AL 30 DE NOVIEMBRE DEL 2025



(Valores en Lempiras)

| Rubro de Ingreso | Nombre | Aprobado | Vigente | Devengado | Percibido |
|------------------|--|--------------------|--------------------|--------------------|--------------------|
| 312 | COLOCACION DE TITULOS Y VALORES A LARGO PLAZO | 27,599,607,796.00 | 26,866,532,228.00 | 17,904,807,007.54 | 17,904,807,007.54 |
| 31201 | Colocación de Títulos y Valores de la Deuda Interna a Largo Plazo | 27,599,607,796.00 | 26,866,532,228.00 | 17,904,807,007.54 | 17,904,807,007.54 |
| 32 | PRÉSTAMOS | 51,475,217,049.00 | 44,469,200,675.00 | 23,128,191,011.62 | 23,128,191,011.62 |
| 322 | OBTENCION DE PRESTAMOS A LARGO PLAZO | 25,572,936,073.00 | 24,937,552,324.00 | 15,142,273,489.19 | 15,142,273,489.19 |
| 32206 | Obtención de Préstamos de Instituciones Públicas Financieras a Largo Plazo | 5,818,490,736.00 | 9,241,360,918.00 | 9,245,907,372.93 | 9,245,907,372.93 |
| 32208 | Obtención de Préstamos del Sector Externo a Largo Plazo | 19,754,445,337.00 | 15,696,191,406.00 | 5,896,366,116.26 | 5,896,366,116.26 |
| 323 | OBTENCIÓN DE PRESTAMOS SECTORIALES A LARGO PLAZO | 25,902,280,976.00 | 19,531,648,351.00 | 7,985,917,522.43 | 7,985,917,522.43 |
| 32308 | Obtención de Préstamos Sectoriales del Sector Externo a Largo Plazo | 25,902,280,976.00 | 19,531,648,351.00 | 7,985,917,522.43 | 7,985,917,522.43 |
| TOTAL GENERAL : | | 266,667,574,227.00 | 267,534,463,329.00 | 218,491,704,853.69 | 218,491,704,853.69 |

TEGUCIGALPA M.D.C., 01 DE DICIEMBRE DEL 2025

FIRMA:

NOMBRE:

CONTADOR GENERAL DE LA REPÚBLICA



Secretaría de Finanzas

REPÚBLICA DE HONDURAS
ADMINISTRACIÓN CENTRAL
ESTADO COMPARATIVO DE LOS IMPORTES PRESUPUESTADOS
Y DEVENGADOS DE GASTOS
DEL 01 DE ENERO AL 30 DE NOVIEMBRE DEL 2025



(Valores en Lempiras)

| Objeto de Gasto | Descripción | Aprobado | Vigente | Devengado | Pagado |
|-----------------|--|--------------------------|--------------------------|--------------------------|--------------------------|
| 100 | SERVICIOS PERSONALES | 80,011,725,052.00 | 85,317,831,208.00 | 73,620,910,300.26 | 65,163,978,717.74 |
| 110 | PERSONAL PERMANENTE | 75,735,054,862.00 | 78,939,342,154.00 | 68,967,329,826.27 | 60,769,850,354.81 |
| 11100 | Sueldos Básicos | 31,278,039,701.00 | 32,216,266,266.00 | 28,942,553,210.29 | 28,844,014,953.20 |
| 11210 | Sueldos Básico Docentes | 11,337,861,843.00 | 12,750,381,800.00 | 12,547,832,138.39 | 12,543,141,954.13 |
| 11220 | Sueldos Básicos Docentes Administrativos | 1,143,262,044.00 | 1,257,661,786.00 | 1,122,342,394.47 | 1,122,329,894.47 |
| 11400 | Adicionales | 8,737,734,559.00 | 9,748,330,512.00 | 9,324,825,694.62 | 9,312,468,886.94 |
| 11510 | Decimotercer Mes | 2,608,026,091.00 | 2,738,063,906.00 | 878,553,897.72 | 347,094,551.41 |
| 11520 | Decimocuarto Mes | 2,603,864,648.00 | 2,662,418,234.00 | 2,471,300,915.99 | 2,468,550,735.07 |
| 11530 | Decimotercer Mes Docentes | 1,761,623,069.00 | 1,797,783,504.00 | 57,441.15 | 57,441.15 |
| 11550 | Decimocuarto Mes Docentes | 1,762,102,026.00 | 2,166,281,956.00 | 1,925,878,565.27 | 1,925,655,912.05 |
| 11600 | Complementos | 3,727,034,371.00 | 2,369,168,613.00 | 1,812,751,998.99 | 1,801,948,720.59 |
| 11710 | Contribuciones al Instituto Nacional de Jubilaciones y Pensiones de los Empleados y Funcionarios del Poder Ejecutivo | 2,980,786,038.00 | 3,169,887,590.00 | 2,654,797,832.68 | 1,122,819,875.36 |
| 11720 | Contribuciones al Instituto Nacional de Previsión del Magisterio | 4,270,583,837.00 | 4,466,476,652.00 | 4,077,642,705.40 | 60,681.42 |
| 11731 | Contribuciones al Instituto de Previsión Militar - Cuota Patronal | 1,173,136,365.00 | 1,192,404,575.00 | 1,085,994,912.98 | 300,022,390.24 |
| 11732 | Contribuciones al Instituto de Previsión Militar - Régimen de Riesgos Especiales | 773,019,273.00 | 785,990,434.00 | 707,046,722.27 | 192,162,333.01 |
| 11733 | Contribuciones al Instituto de Previsión Militar - Reserva Laboral | 826,868,428.00 | 841,164,061.00 | 736,260,973.07 | 169,978,401.92 |
| 11734 | Contribuciones al Hospital Militar | 40,473,800.00 | 40,473,800.00 | 35,814,812.01 | 35,814,812.01 |
| 11750 | Contribuciones para Seguro Social | 708,022,492.00 | 733,968,193.00 | 642,404,499.59 | 582,457,700.46 |
| 11760 | Contribuciones al Instituto Nacional de Formación Profesional | 2,616,277.00 | 2,620,272.00 | 1,271,111.38 | 1,271,111.38 |
| 120 | PERSONAL NO PERMANENTE | 3,609,070,333.00 | 4,876,375,304.00 | 3,646,002,033.94 | 3,529,869,812.85 |
| 12100 | Sueldos Básicos | 2,525,712,942.00 | 3,322,404,109.00 | 2,647,575,470.58 | 2,638,755,014.35 |
| 12200 | Jornales | 19,242,080.00 | 125,966,463.00 | 118,869,149.42 | 118,869,149.42 |
| 12300 | Adicionales | 283,552,451.00 | 25,421,209.00 | 1,909,200.00 | 1,909,200.00 |
| 12410 | Decimotercer Mes | 254,018,049.00 | 328,944,421.00 | 24,639,263.40 | 16,277,843.23 |
| 12420 | Decimocuarto Mes | 248,872,170.00 | 366,150,544.00 | 219,123,309.41 | 218,964,870.97 |
| 12520 | Contribuciones al Instituto Nacional de Previsión del Magisterio | 147,700,478.00 | 104,319,505.00 | 89,547,844.52 | 28,288.00 |
| 12550 | Contribuciones para Seguro Social | 107,615,360.00 | 160,322,570.00 | 118,237,023.11 | 113,479,963.29 |
| 12560 | Contribuciones al Instituto Nacional de Formación Profesional | 91,866.00 | 91,866.00 | 85,787.34 | 85,787.34 |
| 12910 | Contratos Especiales | 22,264,937.00 | 442,754,617.00 | 426,014,986.16 | 421,499,696.25 |
| 130 | Asignaciones Familiares | 85,900.00 | 85,900.00 | 85,900.00 | 85,900.00 |
| 13000 | Asignaciones Familiares | 85,900.00 | 85,900.00 | 85,900.00 | 85,900.00 |
| 140 | RETRIBUCIONES EXTRAORDINARIAS | 72,853,223.00 | 289,522,626.00 | 245,145,096.69 | 175,754,568.30 |
| 14100 | Horas Extraordinarias | 48,775,424.00 | 264,260,413.00 | 224,855,241.49 | 155,869,713.10 |
| 14200 | Gastos de Representación en el Exterior | 3,645,000.00 | 3,645,000.00 | 3,524,855.20 | 3,524,855.20 |
| 14300 | Gastos de Representación en el País | 20,432,799.00 | 21,617,213.00 | 16,765,000.00 | 16,360,000.00 |
| 150 | ASISTENCIA SOCIAL AL PERSONAL | 9,371,358.00 | 7,495,917.00 | 6,261,665.52 | 6,261,665.52 |
| 15100 | Seguro de Riesgo de Trabajo | 4,000,000.00 | 3,313,000.00 | 3,036,137.25 | 3,036,137.25 |
| 15900 | Otras Asistencia Social al Personal | 5,371,358.00 | 4,182,917.00 | 3,225,528.27 | 3,225,528.27 |
| 160 | Beneficios y Compensaciones | 585,289,376.00 | 1,205,009,307.00 | 756,085,777.84 | 682,156,416.26 |
| 16200 | Compensaciones | 585,289,376.00 | 1,205,009,307.00 | 756,085,777.84 | 682,156,416.26 |
| 200 | SERVICIOS NO PERSONALES | 12,383,644,177.00 | 14,873,806,091.00 | 11,498,359,855.85 | 10,643,341,526.44 |
| 210 | SERVICIOS BASICOS | 1,181,694,880.00 | 1,225,171,391.00 | 985,533,196.23 | 913,232,258.16 |
| 21110 | Suministro De Energía EléCtrica | 999,353,755.00 | 1,020,258,322.00 | 818,078,111.36 | 759,690,820.09 |
| 21120 | Energía EléCtrica Para Reventa | 24,000.00 | 0.00 | 0.00 | 0.00 |
| 21200 | Agua | 146,537,316.00 | 156,797,456.00 | 140,987,336.33 | 127,936,127.41 |
| 21300 | Gas | 284,675.00 | 284,675.00 | 94,710.00 | 94,710.00 |
| 21410 | Correo Postal | 6,539,554.00 | 9,706,274.00 | 6,255,994.04 | 6,157,490.59 |
| 21420 | Telefonía Fija | 22,351,160.00 | 24,832,135.00 | 11,399,165.14 | 10,730,571.41 |
| 21430 | Telefonía Celular | 6,494,020.00 | 13,197,529.00 | 8,635,079.36 | 8,539,738.66 |
| 21440 | Télex y Telefax | 110,400.00 | 95,000.00 | 82,800.00 | 82,800.00 |
| 220 | ALQUILERES Y DERECHOS SOBRE BIENES INTANGIBLES | 1,929,778,758.00 | 2,313,586,481.00 | 2,112,666,093.84 | 1,943,172,764.15 |
| 22100 | Alquiler de Edificios, Viviendas y Locales | 441,389,803.00 | 592,567,060.00 | 509,953,142.11 | 481,786,821.70 |
| 22210 | Alquiler de Equipos y Maquinarias de Producción | 590,000.00 | 1,458,111.00 | 932,788.12 | 932,788.12 |
| 22220 | Alquiler de Equipos de Transporte, Tracción y Elevación | 1,432,778,267.00 | 1,603,951,759.00 | 1,501,467,503.47 | 1,362,665,044.89 |
| 22230 | Alquiler de Equipos Sanitarios y de Laboratorio | 107,000.00 | 11,823,210.00 | 11,823,210.00 | 11,823,210.00 |
| 22240 | Alquiler de Equipo Educacional | 1,000,000.00 | 0.00 | 0.00 | 0.00 |
| 22250 | Alquiler de Equipo para Computación | 7,007,118.00 | 9,538,934.00 | 6,437,159.06 | 6,247,984.06 |
| 22260 | Alquiler de Equipo de Oficina y Muebles | 13,561,150.00 | 16,320,156.00 | 13,223,012.95 | 11,873,106.47 |
| 22270 | Alquiler de Equipos de Comunicación | 1,447,685.00 | 34,026,511.00 | 33,154,035.97 | 32,594,100.97 |



Secretaría de Finanzas

REPÚBLICA DE HONDURAS
ADMINISTRACIÓN CENTRAL
ESTADO COMPARATIVO DE LOS IMPORTES PRESUPUESTADOS
Y DEVENGADOS DE GASTOS
DEL 01 DE ENERO AL 30 DE NOVIEMBRE DEL 2025



(Valores en Lempiras)

| Objeto de Gasto | Descripción | Aprobado | Vigente | Devengado | Pagado |
|-----------------|--|--------------------------|--------------------------|-------------------------|-------------------------|
| 22300 | Alquiler de Tierras y Terrenos | 4,243,290.00 | 4,162,289.00 | 3,211,413.82 | 3,194,163.82 |
| 22400 | Derechos sobre Bienes Intangibles | 25,283,250.00 | 36,292,610.00 | 29,898,587.38 | 29,570,928.38 |
| 22900 | Otros Alquileres | 2,371,195.00 | 3,445,841.00 | 2,565,240.96 | 2,484,615.74 |
| 230 | MANTENIMIENTO, REPARACIONES Y LIMPIEZA | 1,722,089,551.00 | 888,585,180.00 | 628,107,982.74 | 568,232,510.46 |
| 23100 | Mantenimiento y Reparación de Edificios y Locales | 855,270,429.00 | 137,945,501.00 | 88,178,928.43 | 80,021,165.34 |
| 23200 | Mantenimiento y Reparación de Equipos y Medios de Transporte | 160,510,553.00 | 224,486,202.00 | 178,890,058.50 | 169,745,952.42 |
| 23310 | Mantenimiento y Reparación de Equipos y Maquinarias de Producción | 12,034,885.00 | 18,288,364.00 | 7,583,943.13 | 3,018,543.13 |
| 23320 | Mantenimiento y Reparación de Equipos de Tracción y Elevación | 5,426,471.00 | 4,272,668.00 | 3,002,771.79 | 2,983,316.79 |
| 23330 | Mantenimiento y Reparación de Equipos Sanitarios y de Laboratorio | 53,948,452.00 | 29,292,915.00 | 18,738,110.74 | 11,969,438.79 |
| 23340 | Mantenimiento y Reparación de Equipo Educacional | 20,000.00 | 247,700.00 | 227,700.00 | 227,700.00 |
| 23350 | Mantenimiento y Reparación de Equipo para Computación | 21,702,585.00 | 39,375,967.00 | 4,908,349.01 | 4,616,821.14 |
| 23360 | Mantenimiento y Reparación de Equipo de Oficina y Muebles | 14,595,192.00 | 18,981,924.00 | 10,103,569.76 | 9,085,055.82 |
| 23370 | Mantenimiento y Reparación de Equipos de Comunicación | 2,285,415.00 | 18,800,238.00 | 16,355,380.88 | 13,430,891.12 |
| 23390 | Mantenimiento y Reparación de Otros Equipos | 15,462,093.00 | 20,615,037.00 | 14,510,225.45 | 14,177,703.45 |
| 23400 | Mantenimiento y Reparación de Obras Civiles e Instalaciones Varias | 18,224,258.00 | 105,233,467.00 | 96,624,663.65 | 89,321,776.34 |
| 23500 | Limpieza, Aseo y Fumigación | 298,124,878.00 | 225,037,670.00 | 145,966,361.80 | 131,112,507.62 |
| 23600 | Mantenimiento de Sistemas Informáticos | 264,484,340.00 | 46,007,527.00 | 43,017,919.60 | 38,521,638.50 |
| 240 | SERVICIOS PROFESIONALES | 4,443,898,627.00 | 5,177,476,621.00 | 3,356,083,851.71 | 3,079,975,320.72 |
| 24110 | Sangres y Componentes | 127,421,626.00 | 126,501,716.00 | 119,916,160.00 | 88,832,351.00 |
| 24120 | Servicios de Hemodialisis | 724,809,626.00 | 664,032,335.00 | 538,818,834.00 | 530,404,954.00 |
| 24130 | Servicios Médicos | 816,446,463.00 | 1,069,608,503.00 | 862,990,485.95 | 796,416,167.64 |
| 24140 | Servicios sociales | 12,236,018.00 | 63,196,144.00 | 52,301,063.18 | 45,768,983.18 |
| 24200 | Estudios, Investigaciones y Análisis de Factibilidad | 900,830,717.00 | 939,645,443.00 | 468,872,779.20 | 460,419,164.36 |
| 24300 | Servicios Jurídicos | 32,774,318.00 | 68,671,736.00 | 54,392,756.38 | 53,737,450.61 |
| 24400 | Servicios de Contabilidad y Auditoría | 60,997,283.00 | 206,731,348.00 | 97,808,996.55 | 75,730,112.70 |
| 24500 | Servicios de Capacitación | 193,125,005.00 | 358,090,707.00 | 214,465,723.79 | 211,701,927.26 |
| 24600 | Servicios de Informática y Sistemas Computarizados | 429,786,586.00 | 565,549,525.00 | 330,988,739.39 | 215,518,025.11 |
| 24710 | Servicios De Consultoría De Gestión Administrativa Y Financiera | 943,644,468.00 | 834,019,396.00 | 488,152,069.91 | 475,218,777.36 |
| 24720 | Servicios de Consultoría de Monitoreo y Evaluación | 201,826,517.00 | 281,429,768.00 | 127,376,243.36 | 126,227,407.50 |
| 250 | SERVICIOS COMERCIALES Y FINANCIEROS | 1,715,475,223.00 | 3,350,104,134.00 | 2,929,716,434.72 | 2,747,350,984.11 |
| 25100 | Servicio de Transporte | 74,094,244.00 | 328,813,859.00 | 293,393,894.22 | 244,315,250.69 |
| 25200 | Servicio de Almacenamiento | 985,000.00 | 30,769,633.00 | 29,600,995.41 | 29,600,995.41 |
| 25300 | Servicio de Imprenta, Publicaciones y Reproducciones | 198,145,201.00 | 481,302,824.00 | 418,348,077.77 | 416,012,127.62 |
| 25400 | Primas y Gastos de Seguro | 394,433,307.00 | 355,646,939.00 | 259,908,512.89 | 245,724,436.77 |
| 25500 | Comisiones y Gastos Bancarios | 204,005,225.00 | 340,699,705.00 | 259,720,340.74 | 227,318,266.74 |
| 25600 | Publicidad y Propaganda | 495,706,883.00 | 1,004,919,807.00 | 942,372,904.04 | 882,946,010.20 |
| 25700 | Servicio de Internet | 300,779,277.00 | 541,804,297.00 | 495,636,068.01 | 471,183,768.82 |
| 25900 | Otros Servicios Comerciales y Financieros | 47,326,086.00 | 266,147,070.00 | 230,735,641.64 | 230,250,127.86 |
| 260 | PASAJES Y VIATICOS | 704,124,584.00 | 892,928,866.00 | 670,544,205.59 | 621,074,821.88 |
| 26110 | Pasajes Nacionales | 29,087,358.00 | 32,474,403.00 | 17,110,893.31 | 15,212,962.72 |
| 26120 | Pasajes al Exterior | 111,395,724.00 | 151,489,594.00 | 111,920,933.13 | 106,039,344.58 |
| 26210 | Viáticos Nacionales | 406,714,450.00 | 557,512,528.00 | 425,179,004.99 | 388,868,113.50 |
| 26220 | Viáticos al Exterior | 156,927,052.00 | 151,452,341.00 | 116,333,374.16 | 110,954,401.08 |
| 270 | IMPUESTOS, DERECHOS, TASAS Y GASTOS JUDICIALES | 299,820,002.00 | 445,092,799.00 | 371,246,023.10 | 351,739,743.26 |
| 27111 | Impuesto sobre la Renta de Personas Jurídicas | 473,676.00 | 13,000.00 | 13,000.00 | 13,000.00 |
| 27114 | Impuesto Sobre Venta- 15% | 2,244,233.00 | 2,780,058.00 | 2,363,320.95 | 2,363,320.95 |
| 27116 | Impuestos a Servicios de Vías Públicas | 200,000.00 | 166,000.00 | 30,000.00 | 30,000.00 |
| 27122 | Impuesto sobre Bienes Inmuebles | 1,466,630.00 | 1,970,352.00 | 1,299,050.47 | 1,293,430.32 |
| 27129 | Impuestos Municipales Varios | 280,000.00 | 342,238.00 | 217,237.08 | 217,237.08 |
| 27210 | Tasas | 42,306,564.00 | 49,895,153.00 | 28,916,212.76 | 25,837,296.86 |
| 27220 | Derechos | 29,841,769.00 | 4,101,093.00 | 1,310,721.76 | 1,310,721.76 |
| 27300 | Multas y Recargos | 1,019,185.00 | 1,815,325.00 | 1,640,689.85 | 1,640,689.85 |
| 27400 | Cánones y Regalías | 0.00 | 2,200.00 | 1,800.00 | 1,200.00 |
| 27500 | Gastos Judiciales | 221,987,945.00 | 384,007,380.00 | 335,453,990.23 | 319,032,846.44 |
| 290 | OTROS SERVICIOS NO PERSONALES | 386,762,552.00 | 580,860,619.00 | 444,462,067.92 | 418,563,123.70 |
| 29100 | Ceremonial y Protocolo | 284,887,512.00 | 334,008,082.00 | 216,935,633.19 | 194,163,310.01 |
| 29200 | Servicios de Vigilancia | 79,275,328.00 | 202,331,591.00 | 186,534,423.24 | 185,155,203.78 |
| 29300 | Actuaciones Deportivas | 1,634,400.00 | 1,178,451.00 | 620,838.76 | 483,298.76 |
| 29400 | Actuaciones Artísticas | 20,965,312.00 | 43,342,495.00 | 40,371,172.73 | 38,761,311.15 |
| 300 | MATERIALES Y SUMINISTROS | 10,408,360,844.00 | 10,815,710,716.00 | 9,155,472,183.45 | 7,550,156,527.27 |



Secretaría de Finanzas

REPÚBLICA DE HONDURAS
ADMINISTRACIÓN CENTRAL
ESTADO COMPARATIVO DE LOS IMPORTES PRESUPUESTADOS
Y DEVENGADOS DE GASTOS
DEL 01 DE ENERO AL 30 DE NOVIEMBRE DEL 2025



(Valores en Lempiras)

| Objeto de Gasto | Descripción | Aprobado | Vigente | Devengado | Pagado |
|-----------------|--|-------------------------|-------------------------|-------------------------|-------------------------|
| 310 | ALIMENTOS, PRODUCTOS AGROPECUARIOS Y FORESTALES | 3,650,288,886.00 | 4,201,034,249.00 | 4,029,060,384.04 | 3,279,756,986.98 |
| 31110 | Productos Alimenticios Y Bebidas | 3,628,872,804.00 | 4,178,259,928.00 | 4,013,384,632.38 | 3,264,974,029.76 |
| 31200 | Alimentos para Animales | 14,835,525.00 | 15,525,525.00 | 11,697,538.18 | 11,289,148.74 |
| 31300 | Productos Pecuarios | 561,354.00 | 300,000.00 | 300,000.00 | 300,000.00 |
| 31410 | Productos Agrícolas | 1,608,900.00 | 1,407,399.00 | 165,871.50 | 165,871.50 |
| 31420 | Productos Forestales | 1,300,000.00 | 1,505,017.00 | 583,831.60 | 423,456.60 |
| 31500 | Madera, Corcho y sus Manufacturas | 3,110,303.00 | 4,036,380.00 | 2,928,510.38 | 2,604,480.38 |
| 320 | TEXTILES Y VESTUARIO | 198,093,577.00 | 274,799,004.00 | 194,703,153.54 | 156,377,454.34 |
| 32100 | Hilados y Telas | 29,783,381.00 | 46,617,447.00 | 14,744,920.91 | 10,318,662.17 |
| 32200 | Confecciones Textiles | 30,653,444.00 | 63,778,573.00 | 57,944,409.34 | 43,758,914.47 |
| 32310 | Prendas de Vestir | 119,178,102.00 | 144,687,355.00 | 104,345,653.84 | 85,741,623.72 |
| 32320 | Materiales y Accesorios para Costura | 1,012,476.00 | 346,638.00 | 226,086.00 | 0.00 |
| 32400 | Calzados | 17,466,174.00 | 19,368,991.00 | 17,442,083.45 | 16,558,253.98 |
| 330 | PRODUCTOS DE PAPEL, CARTÓN E IMPRESOS | 277,057,265.00 | 310,889,643.00 | 221,525,917.65 | 191,750,072.48 |
| 33100 | Productos De Papel Y Cartón | 181,584,801.00 | 207,770,197.00 | 162,290,842.50 | 138,527,185.99 |
| 33300 | Productos de Artes Gráficas | 85,682,817.00 | 87,065,876.00 | 46,101,565.49 | 40,292,111.83 |
| 33500 | Libros, Revistas y Periódicos | 4,960,925.00 | 2,169,156.00 | 1,184,890.72 | 982,155.72 |
| 33600 | Textos de Enseñanza | 3,997,500.00 | 13,589,560.00 | 11,866,008.69 | 11,866,008.69 |
| 33700 | Especies Timbradas y Valores | 831,222.00 | 294,854.00 | 82,610.25 | 82,610.25 |
| 340 | CUEROS, PIELES Y SUS PRODUCTOS | 81,973,146.00 | 62,245,648.00 | 46,165,873.89 | 44,647,390.33 |
| 34100 | Cueros y Pieles | 581,000.00 | 883,561.00 | 46,461.38 | 46,461.38 |
| 34300 | Artículos de Caucho | 1,152,397.00 | 696,638.00 | 322,555.99 | 67,475.19 |
| 34400 | Llantas y Cámaras de Aire | 80,239,749.00 | 60,665,449.00 | 45,796,856.52 | 44,533,453.76 |
| 350 | PRODUCTOS QUÍMICOS, FARMACEUTICOS, COMBUSTIBLES Y LUBRICANTES | 4,723,247,260.00 | 4,439,576,519.00 | 3,556,760,094.13 | 2,955,187,548.96 |
| 35100 | Productos Químicos | 94,538,862.00 | 72,531,261.00 | 41,223,661.04 | 31,563,431.37 |
| 35210 | Productos Farmacéuticos y Medicinales Varios | 2,360,577,988.00 | 2,057,475,981.00 | 1,725,135,109.34 | 1,385,457,930.35 |
| 35220 | Vacunas | 373,441,119.00 | 0.00 | 0.00 | 0.00 |
| 35230 | Antirretrovirales | 78,205,278.00 | 48,997,176.00 | 47,976,461.93 | 41,279,286.88 |
| 35240 | Anticonceptivos | 41,290,582.00 | 25,505,000.00 | 0.00 | 0.00 |
| 35251 | Reactivos | 398,505,546.00 | 435,044,584.00 | 312,435,734.00 | 190,458,204.68 |
| 35252 | Reactivos VIH/SIDA | 81,957,123.00 | 55,794,261.00 | 41,913,648.17 | 38,980,971.74 |
| 35260 | Oxígeno Médico | 95,572,855.00 | 58,322,287.00 | 46,245,244.12 | 26,348,006.71 |
| 35270 | Vendaje para Fracturas y Otros | 37,017,110.00 | 34,752,064.00 | 31,911,571.20 | 22,781,311.95 |
| 35300 | Abonos y Fertilizantes | 3,036,000.00 | 1,911,346.00 | 1,574,025.00 | 1,574,025.00 |
| 35400 | Insecticidas, Fumigantes y Otros | 71,748,884.00 | 187,082,834.00 | 186,773,045.95 | 186,724,673.95 |
| 35500 | Tintas, Pinturas y Colorantes | 20,635,382.00 | 45,001,492.00 | 34,595,481.11 | 32,970,036.35 |
| 35610 | Gasolina | 81,229,009.00 | 135,124,475.00 | 96,040,827.65 | 85,720,169.62 |
| 35620 | Diesel | 659,684,665.00 | 908,656,204.00 | 744,445,633.98 | 688,420,594.27 |
| 35630 | Kerosén | 2,112,071.00 | 1,112,058.00 | 712,057.62 | 712,057.62 |
| 35640 | Gas LPG | 16,010,549.00 | 16,327,384.00 | 12,092,873.38 | 11,739,169.93 |
| 35650 | Aceites y Grasas Lubricantes | 29,997,601.00 | 29,148,121.00 | 21,044,635.43 | 19,793,272.51 |
| 35660 | Bunker | 0.00 | 600,000.00 | 0.00 | 0.00 |
| 35700 | Específicos Veterinarios y Productos Varios para Animales | 17,240,483.00 | 2,360,370.00 | 2,252,643.62 | 2,252,643.62 |
| 35800 | Productos de Material Plástico | 192,624,269.00 | 281,959,967.00 | 174,379,021.87 | 159,302,166.53 |
| 35910 | Productos Explosivos y de Pirotecnia | 316,000.00 | 420,000.00 | 0.00 | 0.00 |
| 35920 | Productos Fotoquímicos | 41,667,144.00 | 36,939,473.00 | 31,773,764.49 | 25,614,942.79 |
| 35930 | Productos Químicos de Uso Personal | 25,838,740.00 | 4,510,181.00 | 4,234,654.23 | 3,494,653.09 |
| 360 | PRODUCTOS METÁLICOS | 77,528,729.00 | 64,361,497.00 | 41,287,046.69 | 30,652,820.88 |
| 36100 | Productos Ferrosos | 45,123,845.00 | 17,096,340.00 | 10,240,748.85 | 7,553,187.51 |
| 36400 | Herramientas Menores | 13,920,386.00 | 15,394,408.00 | 7,968,976.09 | 7,034,707.36 |
| 36930 | Elementos de Ferrería | 18,484,498.00 | 31,870,749.00 | 23,077,321.75 | 16,064,926.01 |
| 370 | PRODUCTOS MINERALES NO METÁLICOS | 40,594,259.00 | 45,775,089.00 | 22,459,143.55 | 16,791,123.29 |
| 37100 | Productos De Cemento, Asbesto, Yeso Y Otros | 19,131,519.00 | 32,613,308.00 | 15,453,747.81 | 11,286,501.06 |
| 37200 | Productos de Vidrio | 6,104,111.00 | 4,337,360.00 | 2,320,481.29 | 1,691,053.79 |
| 37300 | Productos Con Propiedades Aislantes | 494,700.00 | 214,203.00 | 151,009.68 | 148,237.43 |
| 37400 | Productos Abrasivos | 490,925.00 | 421,284.00 | 94,729.79 | 94,729.79 |
| 37500 | Minerales Metálicos | 5,867,484.00 | 4,214,527.00 | 2,140,229.54 | 2,061,624.08 |
| 37800 | Piedra, Arcilla Y Arena | 7,980,520.00 | 3,944,407.00 | 2,298,945.44 | 1,508,977.14 |
| 37900 | Otros Productos Minerales No Metálicos | 525,000.00 | 30,000.00 | 0.00 | 0.00 |
| 380 | MATERIAL DE DEFENSA Y SEGURIDAD | 13,143,302.00 | 32,772,524.00 | 28,837,760.08 | 26,979,278.09 |
| 38100 | Material De Defensa Y Seguridad | 13,143,302.00 | 32,772,524.00 | 28,837,760.08 | 26,979,278.09 |
| 390 | OTROS MATERIALES Y SUMINISTROS | 1,346,434,420.00 | 1,384,256,543.00 | 1,014,672,809.88 | 848,013,851.92 |
| 39100 | Elementos de Limpieza y Aseo Personal | 95,045,249.00 | 101,473,855.00 | 76,041,971.56 | 68,459,121.42 |



Secretaría de Finanzas

REPÚBLICA DE HONDURAS
ADMINISTRACIÓN CENTRAL
ESTADO COMPARATIVO DE LOS IMPORTES PRESUPUESTADOS
Y DEVENGADOS DE GASTOS
DEL 01 DE ENERO AL 30 DE NOVIEMBRE DEL 2025



(Valores en Lempiras)

| Objeto de Gasto | Descripción | Aprobado | Vigente | Devengado | Pagado |
|-----------------|---|--------------------------|--------------------------|--------------------------|--------------------------|
| 39200 | Útiles de Escritorio, Oficina y Enseñanza | 127,281,153.00 | 149,331,175.00 | 102,146,490.80 | 88,879,364.36 |
| 39300 | Útiles y Materiales Eléctricos | 25,714,955.00 | 39,748,225.00 | 32,040,312.76 | 25,677,257.39 |
| 39400 | Utensilios de Cocina y Comedor | 17,172,041.00 | 14,391,946.00 | 9,880,292.37 | 9,001,847.56 |
| 39510 | Instrumental Médico Quirúrgico Menor | 32,625,552.00 | 23,919,132.00 | 15,029,891.77 | 12,584,099.77 |
| 39520 | Instrumental y Material para Laboratorio | 61,642,798.00 | 60,755,015.00 | 54,451,110.11 | 38,041,353.52 |
| 39530 | Material Médico Quirúrgico Menor | 262,587,752.00 | 163,928,833.00 | 141,215,016.67 | 110,579,542.26 |
| 39540 | Otro Instrumental, Accesorios y Material Médico | 261,816,061.00 | 330,120,489.00 | 295,891,069.04 | 239,040,191.07 |
| 39550 | Instrumental Médico Odontológico | 7,714,865.00 | 4,782,157.00 | 4,396,270.37 | 4,087,377.86 |
| 39560 | Materiales y Suministros Odontológicos | 18,827,655.00 | 12,033,612.00 | 11,612,313.49 | 7,363,995.14 |
| 39570 | Materiales, Accesorios y Suministros para Rehabilitación | 3,000,000.00 | 16,153,224.00 | 9,674,434.29 | 9,027,434.29 |
| 39600 | Repuestos y Accesorios | 427,690,301.00 | 459,458,103.00 | 255,470,606.85 | 230,622,500.57 |
| 39800 | Útiles Deportivos, Recreativos y de Rescate | 5,316,038.00 | 8,160,777.00 | 6,823,029.80 | 4,649,766.71 |
| 400 | BIENES CAPITALIZABLES | 27,220,642,490.00 | 26,654,017,898.00 | 15,893,741,070.75 | 15,016,120,871.97 |
| 410 | BIENES PREEXISTENTES | 436,826,596.00 | 496,758,388.00 | 93,889,896.50 | 93,889,896.50 |
| 41110 | Para Construcción de Bienes en Dominio Privado | 293,000,000.00 | 10,380,070.00 | 997,709.77 | 997,709.77 |
| 41120 | Para Construcción de Bienes en Dominio Público | 100,826,596.00 | 393,742,304.00 | 82,485,354.00 | 82,485,354.00 |
| 41210 | Edificios y Locales | 43,000,000.00 | 90,367,167.00 | 9,124,852.23 | 9,124,852.23 |
| 41240 | Instalaciones Varias | 0.00 | 2,268,847.00 | 1,281,980.50 | 1,281,980.50 |
| 420 | MAQUINARIA Y EQUIPO | 5,193,693,994.00 | 3,707,271,152.00 | 1,562,622,196.78 | 1,305,791,421.88 |
| 42110 | Muebles Varios de Oficina | 152,522,056.00 | 143,635,835.00 | 61,378,696.61 | 43,921,223.26 |
| 42120 | Equipos Varios de Oficina | 1,830,944,294.00 | 426,376,988.00 | 74,822,064.26 | 69,471,181.63 |
| 42130 | Muebles para Alojamiento Colectivo | 10,047,223.00 | 16,324,314.00 | 6,252,774.23 | 4,966,810.88 |
| 42140 | Electrodomésticos | 15,502,440.00 | 26,583,026.00 | 11,115,934.65 | 9,710,217.86 |
| 42210 | Máquinas y Equipo de Construcción | 40,000.00 | 335,994,965.00 | 289,170,932.89 | 289,170,932.89 |
| 42220 | Maquinaria y Equipo de Producción Agropecuaria y Forestal | 1,107,461,459.00 | 184,026,247.00 | 26,646,636.75 | 25,984,687.50 |
| 42230 | Maquinaria de Industria Manufacturera | 12,163,312.00 | 34,624,124.00 | 111,780.00 | 111,780.00 |
| 42240 | Maquinaria y Equipo de Producción de Bienes | 46,000,000.00 | 33,349,966.00 | 33,232,737.78 | 29,546,657.19 |
| 42250 | Maquinaria y Equipo de Imprenta | 1,500,000.00 | 268,560.00 | 185,650.00 | 185,650.00 |
| 42260 | Maquinaria y Equipo para Producción Electrónica, Carpintería y Mecánica | 3,100,000.00 | 7,250,300.00 | 4,316,235.11 | 2,149,805.11 |
| 42270 | Maquinaria y Equipo de Producción de Servicio (Agua, Luz, Teléfono etc) | 31,396,894.00 | 28,851,392.00 | 667,745.41 | 621,618.66 |
| 42310 | Equipo de Transporte Terrestre para Personas | 136,380,974.00 | 416,615,074.00 | 149,276,325.51 | 135,773,194.23 |
| 42330 | Embarcaciones Marítimas | 850,000.00 | 5,548,000.00 | 1,072,930.82 | 241,500.00 |
| 42340 | Equipo de Elevación y Tracción | 53,722,643.00 | 121,530,198.00 | 115,971,102.83 | 106,869,709.88 |
| 42350 | Equipo de Transporte Auxiliar | 237,000.00 | 450,826.00 | 113,366.86 | 113,366.86 |
| 42410 | Equipo Médico, Sanitario, Hospitalario e Instrumental | 193,273,272.00 | 548,966,101.00 | 131,495,725.60 | 90,001,105.32 |
| 42420 | Equipo de Laboratorio Médico | 596,497,301.00 | 31,778,803.00 | 11,537,498.87 | 5,598,957.87 |
| 42430 | Equipo de Laboratorio no Médico | 123,404,455.00 | 19,405,867.00 | 971,989.49 | 971,989.49 |
| 42510 | Equipo de Comunicación | 156,143,636.00 | 182,586,604.00 | 94,484,444.31 | 66,974,812.36 |
| 42520 | Equipo de Señalamiento | 14,384,000.00 | 23,625,684.00 | 8,748,287.74 | 8,706,287.74 |
| 42600 | Equipos para Computación | 548,006,864.00 | 853,147,674.00 | 370,287,369.47 | 255,174,688.82 |
| 42710 | Muebles y Equipos Educativos | 7,974,696.00 | 150,571,190.00 | 134,660,950.69 | 134,518,241.44 |
| 42720 | Equipos Recreativos y Deportivos | 3,792,081.00 | 20,916,903.00 | 1,796,251.05 | 1,796,251.05 |
| 42800 | Herramientas Mayores | 6,871,286.00 | 21,704,199.00 | 7,894,697.76 | 7,073,618.44 |
| 42900 | Equipos para Electrificación (Medidores, Transformadores y Postes) | 141,478,108.00 | 73,138,312.00 | 26,410,068.09 | 16,137,133.40 |
| 430 | LIBROS, REVISTAS Y OTROS ELEMENTOS COLECCIONABLES | 370,400.00 | 827,670.00 | 651,410.00 | 123,750.00 |
| 43100 | Libros y Revistas | 150,000.00 | 425,250.00 | 340,990.00 | 50,000.00 |
| 43200 | Discos y Otras Unidades de Sonido | 0.00 | 328,670.00 | 236,670.00 | 0.00 |
| 43400 | Obras de Arte Plástica | 220,400.00 | 73,750.00 | 73,750.00 | 73,750.00 |
| 450 | ACTIVOS INTANGIBLES | 600,628,648.00 | 717,884,054.00 | 280,780,215.09 | 228,090,200.90 |
| 45100 | Aplicaciones Informáticas | 600,628,648.00 | 717,884,054.00 | 280,780,215.09 | 228,090,200.90 |
| 460 | EQUIPO MILITAR Y DE SEGURIDAD | 191,847,460.00 | 854,997,998.00 | 736,335,881.28 | 563,617,156.34 |
| 46100 | Equipo Militar | 161,899,676.00 | 711,166,847.00 | 650,478,657.85 | 485,695,592.66 |
| 46200 | Equipo de Seguridad (Policía) | 29,947,784.00 | 143,831,151.00 | 85,857,223.43 | 77,921,563.68 |
| 470 | CONSTRUCCIONES | 20,797,275,392.00 | 20,876,278,636.00 | 13,219,461,471.10 | 12,824,608,446.35 |
| 47110 | Construcciones y Mejoras de Bienes en Dominio Privado | 5,505,917,861.00 | 5,029,079,546.00 | 2,180,663,799.63 | 2,097,808,420.30 |
| 47120 | Supervisión de Construcciones y Mejoras de Bienes en Dominio Privado | 198,675,792.00 | 262,012,201.00 | 153,244,725.69 | 150,976,349.06 |
| 47210 | Construcciones y Mejoras de Bienes en Dominio Público | 14,410,436,707.00 | 14,782,296,673.00 | 10,320,039,659.17 | 10,033,051,400.28 |
| 47220 | Supervisión de Construcciones y Mejoras de Bienes en Dominio Público | 557,323,957.00 | 714,810,635.00 | 541,864,761.24 | 521,548,584.19 |
| 47310 | Conservación Y Mejoras De Bienes Culturales | 124,921,075.00 | 77,579,581.00 | 19,929,137.27 | 19,158,057.38 |
| 47320 | Supervisión De Conservación Y Mejoras De Bienes Culturales | 0.00 | 10,500,000.00 | 3,719,388.10 | 2,065,635.14 |



Secretaría de Finanzas

REPÚBLICA DE HONDURAS
ADMINISTRACIÓN CENTRAL
ESTADO COMPARATIVO DE LOS IMPORTES PRESUPUESTADOS
Y DEVENGADOS DE GASTOS
DEL 01 DE ENERO AL 30 DE NOVIEMBRE DEL 2025



(Valores en Lempiras)

| Objeto de Gasto | Descripción | Aprobado | Vigente | Devengado | Pagado |
|-----------------|--|--------------------------|--------------------------|--------------------------|--------------------------|
| 500 | TRANSFERENCIAS Y DONACIONES | 47,605,807,699.00 | 48,344,805,230.00 | 38,156,271,943.68 | 32,566,163,453.30 |
| 510 | TRANSFERENCIAS Y DONACIONES CORRIENTES AL SECTOR PRIVADO | 10,429,091,977.00 | 12,761,399,134.00 | 9,453,213,429.90 | 8,929,121,913.92 |
| 51120 | Pensiones | 455,571,670.00 | 452,491,323.00 | 394,867,221.07 | 394,198,032.07 |
| 51211 | Becas Nacionales | 1,070,374,615.00 | 1,066,173,789.00 | 992,261,438.00 | 950,074,830.79 |
| 51212 | Becas En El Exterior | 125,039,843.00 | 168,901,279.00 | 161,052,811.05 | 111,648,154.29 |
| 51220 | Ayuda Social a Personas | 3,628,937,149.00 | 4,913,987,534.00 | 2,567,553,013.06 | 2,502,801,261.08 |
| 51230 | Otras Asistencias Sociales | 2,561,548,617.00 | 2,569,155,047.00 | 2,476,183,225.13 | 2,463,653,112.23 |
| 51240 | Beneficios Especiales | 440,911,670.00 | 441,605,822.00 | 410,891,771.21 | 405,814,446.83 |
| 51310 | Transferencias Corrientes A Instituciones Sin Fines De Lucro | 1,087,780,996.00 | 1,403,970,328.00 | 1,038,066,237.70 | 971,275,275.65 |
| 51410 | Subsidios a Empresas Privadas no Financieras | 1,058,927,417.00 | 1,745,114,012.00 | 1,412,337,712.68 | 1,129,656,800.98 |
| 520 | TRANSFERENCIAS Y DONACIONES CORRIENTES A INSTITUCIONES DEL SECTOR PUBLICO | 17,331,232,559.00 | 16,133,697,950.00 | 14,240,331,892.04 | 12,502,508,040.25 |
| 52110 | Transferencias Corrientes a Instituciones de la Administración Central | 350,000,000.00 | 0.00 | 0.00 | 0.00 |
| 52120 | Transferencias Corrientes a Instituciones Descentralizadas | 1,297,003,330.00 | 1,352,627,712.00 | 1,255,514,228.89 | 1,132,673,041.19 |
| 52130 | Transferencias Corrientes a Instituciones de la Seguridad Social | 716,873,098.00 | 716,873,098.00 | 703,256,711.94 | 375,031,607.33 |
| 52140 | Transferencias Corrientes a Universidades | 7,111,930,541.00 | 7,111,930,541.00 | 6,323,751,789.62 | 5,397,290,285.62 |
| 52150 | Transferencias Corrientes a Empresas Publicas no Financieras | 562,557,711.00 | 562,557,711.00 | 552,036,172.00 | 509,058,950.76 |
| 52160 | Transferencias Corrientes a Empresas Publicas Financieras | 0.00 | 221,400,199.00 | 206,327,302.59 | 206,327,302.59 |
| 52170 | Transferencias Corrientes a Gobiernos Locales | 832,879,209.00 | 634,274,670.00 | 598,190,063.70 | 498,411,799.17 |
| 52180 | Transferencias Corrientes a Otros Entes del Sector Público | 923,585,312.00 | 1,050,717,931.00 | 994,030,706.90 | 850,076,340.39 |
| 52310 | Subsidios a Empresas Públicas no Financieras | 5,532,337,450.00 | 4,479,250,180.00 | 3,607,224,916.40 | 3,533,638,713.20 |
| 52320 | Subsidios a Empresas Financieras | 4,065,908.00 | 4,065,908.00 | 0.00 | 0.00 |
| 530 | TRANSFERENCIAS Y DONACIONES CORRIENTES AL SECTOR EXTERNO | 1,374,502,758.00 | 479,311,880.00 | 441,674,104.08 | 422,634,123.58 |
| 53310 | Transferencias a Organismos Internacionales - Cuotas Ordinarias | 1,287,602,730.00 | 242,836,965.00 | 225,638,668.53 | 206,598,688.03 |
| 53320 | Transferencias a Organismos Internacionales - Cuotas Extraordinaria | 86,900,028.00 | 236,474,915.00 | 216,035,435.55 | 216,035,435.55 |
| 540 | TRANSFERENCIAS Y DONACIONES DE CAPITAL AL SECTOR PRIVADO | 573,579,108.00 | 1,013,118,321.00 | 670,480,421.96 | 583,517,328.14 |
| 54110 | Ayuda Social A Personas (Transferencia De Capital) | 521,565,505.00 | 845,728,193.00 | 560,568,319.56 | 473,605,225.74 |
| 54200 | Transferencias a Asociaciones Civiles sin Fines de Lucro | 52,013,603.00 | 167,390,128.00 | 109,912,102.40 | 109,912,102.40 |
| 550 | TRANSFERENCIAS Y DONACIONES DE CAPITAL A INSTITUCIONES DEL SECTOR PUBLICO | 17,897,401,297.00 | 17,957,277,945.00 | 13,350,572,095.70 | 10,128,382,047.41 |
| 55110 | Transferencias de Capital a Instituciones de la Administración Central | 50,000,000.00 | 0.00 | 0.00 | 0.00 |
| 55120 | Transferencias de Capital a Instituciones Descentralizadas | 826,397,963.00 | 714,573,125.00 | 504,922,360.08 | 504,922,360.08 |
| 55140 | Transferencias de Capital a Universidades | 1,373,534,792.00 | 216,110,530.00 | 204,494,792.00 | 110,086,673.00 |
| 55150 | Transferencias de Capital a Empresas Publicas Financieras | 2,400,000,000.00 | 2,965,860,975.00 | 2,766,211,814.88 | 2,526,532,815.88 |
| 55160 | Transferencias de Capital a Empresas Publicas no Financieras | 1,692,636,643.00 | 2,674,430,920.00 | 957,260,761.07 | 757,260,761.07 |
| 55170 | Transferencias de Capital a Gobiernos Locales | 11,484,831,899.00 | 11,316,302,395.00 | 8,868,173,136.84 | 6,180,070,206.55 |
| 55320 | Subsidios a Empresas Públicas Financieras | 70,000,000.00 | 70,000,000.00 | 49,509,230.83 | 49,509,230.83 |
| 600 | ACTIVOS FINANCIEROS | 1,179,100,379.00 | 2,918,181,952.00 | 2,241,930,387.99 | 2,059,345,934.09 |
| 610 | PARTICIPACION DE CAPITAL Y COMPRA DE ACCIONES | 166,400,000.00 | 1,521,130,834.00 | 1,501,917,010.52 | 1,334,292,556.62 |
| 61300 | Aportes de Capital a Organismos Internacionales | 166,400,000.00 | 1,521,130,834.00 | 1,501,917,010.52 | 1,334,292,556.62 |
| 620 | PRESTAMOS A CORTO PLAZO | 0.00 | 280,879,446.00 | 0.00 | 0.00 |
| 62110 | Préstamos a Corto Plazo a Personas | 0.00 | 280,879,446.00 | 0.00 | 0.00 |
| 630 | PRESTAMOS A LARGO PLAZO | 111,302,931.00 | 206,436,637.00 | 199,733,706.00 | 184,773,706.00 |
| 63110 | Préstamos a Largo Plazo a Personas | 111,302,931.00 | 206,436,637.00 | 199,733,706.00 | 184,773,706.00 |
| 690 | OTROS ACTIVOS FINANCIEROS | 901,397,448.00 | 909,735,035.00 | 540,279,671.47 | 540,279,671.47 |
| 69157 | Fideicomiso: Centro Cívico Gubernamental | 901,397,448.00 | 909,735,035.00 | 540,279,671.47 | 540,279,671.47 |
| 700 | SERVICIO DE LA DEUDA PUBLICA | 67,319,585,132.00 | 67,319,852,207.00 | 53,000,472,390.82 | 50,235,086,669.78 |
| 720 | SERVICIO DE LA DEUDA PUBLICA INTERNA A LARGO PLAZO | 41,191,336,828.00 | 35,014,734,738.00 | 24,923,339,768.63 | 24,923,339,768.63 |
| 72110 | Amortización de Títulos y Valores | 19,157,558,158.00 | 14,740,868,769.00 | 9,540,811,075.36 | 9,540,811,075.36 |
| 72120 | Amortización Préstamos del Sector Privado | 419,733,102.00 | 419,733,102.00 | 322,113,942.84 | 322,113,942.84 |
| 72130 | Amortización Préstamos de la Administración Central | 24,696,700.00 | 26,269,500.00 | 12,969,500.00 | 12,969,500.00 |
| 72180 | Amortización Préstamos de Empresas Públicas Financieras | 3,724,098,982.00 | 4,006,930,782.00 | 3,196,178,162.18 | 3,196,178,162.18 |
| 72210 | Intereses de Títulos y Valores | 14,148,707,494.00 | 12,789,365,984.00 | 9,138,685,260.88 | 9,138,685,260.88 |
| 72220 | Intereses por Préstamos del Sector Privado | 158,051,324.00 | 206,051,324.00 | 156,784,510.70 | 156,784,510.70 |
| 72230 | Intereses por Préstamos de la Administración Central | 2,407,243.00 | 2,556,205.00 | 1,434,570.92 | 1,434,570.92 |
| 72280 | Intereses por Préstamos de Empresas Públicas Financieras | 2,961,082,625.00 | 2,197,195,648.00 | 2,027,903,437.54 | 2,027,903,437.54 |
| 72300 | Comisiones y Otros Gastos de la Deuda Pública Interna a Largo Plazo | 595,001,200.00 | 625,763,424.00 | 526,459,308.21 | 526,459,308.21 |



Secretaría de Finanzas



REPÚBLICA DE HONDURAS
ADMINISTRACIÓN CENTRAL
ESTADO COMPARATIVO DE LOS IMPORTES PRESUPUESTADOS
Y DEVENGADOS DE GASTOS
DEL 01 DE ENERO AL 30 DE NOVIEMBRE DEL 2025



(Valores en Lempiras)

| Objeto de Gasto | Descripción | Aprobado | Vigente | Devengado | Pagado |
|-----------------------|--|---------------------------|---------------------------|---------------------------|---------------------------|
| 740 | SERVICIO DE LA DEUDA PUBLICA EXTERNA A LARGO PLAZO | 26,128,248,304.00 | 32,305,117,469.00 | 28,077,132,622.19 | 25,311,746,901.15 |
| 74100 | Amortización de la Deuda Pública Externa a Largo Plazo | 15,165,093,320.00 | 19,521,894,350.00 | 15,755,348,967.05 | 14,449,991,617.74 |
| 74200 | Intereses de la Deuda Pública Externa a Largo Plazo | 8,494,892,405.00 | 9,904,904,884.00 | 9,645,114,298.82 | 8,339,624,490.88 |
| 74500 | Amortización por Alivio Deuda Pública Externa | 1,903,179,539.00 | 1,992,179,539.00 | 1,882,085,832.18 | 1,764,062,000.98 |
| 74600 | Intereses por Alivio Deuda Pública Externa | 193,809,667.00 | 203,809,667.00 | 189,615,366.38 | 178,743,775.06 |
| 74700 | Comisiones por Alivio Deuda Pública Externa | 72,963,362.00 | 81,963,362.00 | 79,719,131.27 | 74,680,890.37 |
| 74820 | Comisión de Inspección y Vigilancia | 55,132.00 | 322,207.00 | 267,074.85 | 267,074.85 |
| 74840 | Comisión de Compromiso de la Deuda Pública Externa a Largo Plazo | 84,109,601.00 | 149,109,601.00 | 117,460,327.43 | 113,948,806.74 |
| 74850 | Comisión de Servicio de la Deuda Pública Externa a Largo Plazo | 199,894,815.00 | 365,894,815.00 | 356,568,242.34 | 341,238,668.17 |
| 74890 | Otros Gastos de la Deuda Pública Externa a Largo Plazo | 14,250,463.00 | 85,039,044.00 | 50,953,381.87 | 49,189,576.36 |
| 900 | OTROS GASTOS | 20,538,708,454.00 | 11,290,258,027.00 | 9,644,461,805.82 | 7,433,870,938.23 |
| 920 | GASTOS DEL CONGRESO NACIONAL | 1,523,300,000.00 | 1,523,300,000.00 | 1,396,358,333.35 | 761,650,000.00 |
| 92100 | Gastos Corrientes del Congreso Nacional | 1,523,300,000.00 | 1,523,300,000.00 | 1,396,358,333.35 | 761,650,000.00 |
| 930 | GASTOS DE LA PRESIDENCIA DE LA REPUBLICA | 582,080,522.00 | 579,080,522.00 | 579,080,522.00 | 579,080,522.00 |
| 93100 | Gastos Corrientes de la Presidencia de la República | 582,080,522.00 | 579,080,522.00 | 579,080,522.00 | 579,080,522.00 |
| 940 | GASTOS DEL MINISTERIO PUBLICO | 2,679,283,987.00 | 2,679,283,987.00 | 2,326,476,419.99 | 2,326,476,419.99 |
| 94100 | Gastos Corrientes del Ministerio Público | 2,384,562,748.00 | 2,384,562,748.00 | 2,070,564,013.99 | 2,070,564,013.99 |
| 94200 | Gastos de Capital del Ministerio Público | 294,721,239.00 | 294,721,239.00 | 255,912,406.00 | 255,912,406.00 |
| 950 | GASTOS DE LA CORTE SUPREMA DE JUSTICIA | 4,137,494,500.00 | 4,233,487,196.00 | 3,640,954,628.00 | 2,093,065,166.00 |
| 95100 | Gastos Corrientes de la Corte Suprema de Justicia | 3,216,877,500.00 | 3,312,870,196.00 | 2,720,337,628.00 | 1,446,606,620.56 |
| 95200 | Gastos de Capital de la Corte Suprema de Justicia | 920,617,000.00 | 920,617,000.00 | 920,617,000.00 | 646,458,545.44 |
| 990 | ASIGNACIONES GLOBALES | 11,616,549,445.00 | 2,275,106,322.00 | 1,701,591,902.48 | 1,673,598,830.24 |
| 99100 | Para Erogaciones Corrientes | 5,304,613,101.00 | 672,505,616.00 | 522,337,812.00 | 497,101,912.00 |
| 99200 | Para Erogaciones de Capital | 947,046,116.00 | 0.00 | 0.00 | 0.00 |
| 99300 | Para Erogaciones Corrientes Imprevistos | 40,617,850.00 | 0.00 | 0.00 | 0.00 |
| 99500 | Para Erogaciones Corrientes Beneficios Colaterales para Empleados del Gobierno Central | 4,261,710,689.00 | 298,889,771.00 | 0.00 | 0.00 |
| 99600 | Imprevistos Para Atención De Desastres Naturales O Emergencias | 67,874,465.00 | 128,103,339.00 | 94,712,956.88 | 94,712,956.88 |
| 99810 | Erogaciones Corrientes para Atención de Contingencias Contractuales | 169,530,122.00 | 169,530,122.00 | 169,500,000.00 | 169,500,000.00 |
| 99910 | Erogaciones corrientes de embajadas, misiones permanentes y oficinas consulares | 460,157,102.00 | 641,077,474.00 | 580,465,375.60 | 577,708,203.36 |
| 99930 | Gastos Corrientes de la Unidad Especial de Protección | 241,225,632.00 | 355,000,000.00 | 324,575,758.00 | 324,575,758.00 |
| 99940 | Gastos de Capital de la Unidad Especial de Protección | 123,774,368.00 | 10,000,000.00 | 10,000,000.00 | 10,000,000.00 |
| TOTAL GENERAL: | | 266,667,574,227.00 | 267,534,463,329.00 | 213,211,619,938.62 | 190,668,064,638.82 |

TEGUCIGALPA M.D.C., 01 DE DICIEMBRE DEL 2025

FIRMA:  

NOMBRE:

CONTADOR GENERAL DE LA REPÚBLICA



REPÚBLICA DE HONDURAS
ADMINISTRACIÓN CENTRAL
ESTADO COMPARATIVO DE LOS IMPORTES CONTABLES
Y PRESUPUESTARIOS DE INGRESOS
DEL 01 DE ENERO AL 30 DE NOVIEMBRE DEL 2025



Secretaría de Finanzas

(Valores en Lempiras)

| Cuenta Contable | Descripción | Importes Contables | Importes Presupuestarios | Diferencia | Nota |
|-----------------|--|--------------------|--------------------------|-------------------|------|
| 11411 | Fondos en Fideicomiso | 9,605,481,795.30 | 384,766,815.51 | 9,220,714,979.79 | 1 |
| 12111 | Inversión en Bonos | 12,898,202,634.00 | 6,449,101,317.00 | 6,449,101,317.00 | 2 |
| 12141 | Préstamos al Sector Privado de Largo Plazo | 1,449,639.68 | 724,819.84 | 724,819.84 | 3 |
| 12155 | Préstamos a Empresas Públicas Financieras de Largo Plazo | 3,154,854,141.82 | 10,066,571.45 | 3,144,787,570.37 | 4 |
| 12156 | Préstamos a Empresas Públicas No Financieras de Largo Plazo | 280,318,026.72 | 0.00 | 280,318,026.72 | 5 |
| 12158 | Préstamos a Gobiernos Locales de Largo Plazo | 1,056,716,812.15 | 0.00 | 1,056,716,812.15 | 6 |
| 12311 | Tierras y Terrenos | 631,194.00 | 0.00 | 631,194.00 | 7 |
| 12321 | Edificios No Viviendas | 7,747,148.36 | 0.00 | 7,747,148.36 | 8 |
| 12481 | Equipo de Seguridad | 29,528,993.79 | 0.00 | 29,528,993.79 | 9 |
| 12491 | Equipo de Uso Militar no Bélico | 8,651,415.40 | 0.00 | 8,651,415.40 | 10 |
| 12621 | Libros, Revistas y Otros Coleccionables | 237,270.00 | 0.00 | 237,270.00 | 11 |
| 12811 | Construcciones y Mejoras en Bienes de Dominio Privado | 94,051,526.85 | 0.00 | 94,051,526.85 | 12 |
| 12911 | Activos Intangibles | 87,905,190.66 | 0.00 | 87,905,190.66 | 13 |
| 22211 | Títulos y Valores de Deuda Pública Interna de Largo Plazo | 23,013,590,926.37 | 17,904,807,007.54 | 5,108,783,918.83 | 14 |
| 22231 | Préstamos Internos de la Administración Central de Largo Plazo | 14,433,400.00 | 0.00 | 14,433,400.00 | 15 |
| 22235 | Préstamos Internos de Empresas Públicas Financieras de Largo Plazo | 13,134,643,208.01 | 9,245,907,372.93 | 3,888,735,835.08 | 16 |
| 22242 | Préstamos del Sector Externo de Largo Plazo | 35,825,637,377.48 | 13,882,283,638.69 | 21,943,353,738.79 | 17 |
| 31111 | Capital | 1,104,475.00 | 0.00 | 1,104,475.00 | 18 |
| 31411 | Resultados Acumulados de Ejercicios Anteriores | 9,484,971,177.26 | 518,700,654.43 | 8,966,270,522.83 | 19 |
| 51111 | Impuestos sobre la Renta de Personas Naturales | 7,998,144,863.04 | 7,998,144,863.04 | 0.00 | |
| 51112 | Impuestos sobre la Renta de Personas Jurídicas | 40,315,985,514.66 | 40,315,985,514.66 | 0.00 | |
| 51121 | Impuestos sobre la Propiedad | 906,629,627.57 | 906,629,627.57 | 0.00 | |
| 51141 | Impuestos sobre la Riqueza Neta | 500,009,517.69 | 500,009,517.69 | 0.00 | |
| 51151 | Impuestos sobre la Producción, Consumo y Ventas | 21,329,023,753.16 | 21,329,023,753.16 | 0.00 | |
| 51152 | Impuestos sobre Ventas | 65,040,483,702.76 | 65,040,483,702.76 | 0.00 | |
| 51161 | Juegos de Azar | 200,250.03 | 200,250.03 | 0.00 | |
| 51162 | Timbres | 7,274,471.60 | 7,274,471.60 | 0.00 | |
| 51163 | Revaluación de Activos | 56,950,035.03 | 56,950,035.03 | 0.00 | |
| 51164 | Servicios de Vía Pública | 4,538,721,932.35 | 4,538,721,932.35 | 0.00 | |
| 51165 | Servicios Turísticos y otras Actividades Diversas | 240,980,812.22 | 240,980,812.22 | 0.00 | |
| 51166 | Aporte Atención Programas Sociales y Conservación Patrimonio Vial | 423,488,332.63 | 423,488,332.63 | 0.00 | |
| 51167 | Aportes Pro Seguridad Poblacional | 4,985,730,768.43 | 4,985,730,768.43 | 0.00 | |
| 51168 | Aporte Protección del Medio Ambiente | 421,538,204.90 | 421,538,204.90 | 0.00 | |
| 51171 | Impuestos a las Importaciones | 8,013,966,383.37 | 8,013,966,383.37 | 0.00 | |
| 51192 | Ingresos por Percibir | 1,000,146,463.23 | 0.00 | 1,000,146,463.23 | 20 |
| 52111 | Tasas | 2,119,284,671.71 | 2,119,284,671.71 | 0.00 | |
| 52121 | Derechos | 1,200,448,701.99 | 1,200,448,701.99 | 0.00 | |
| 52131 | Cánones y Regalías | 805,994,011.29 | 805,994,011.29 | 0.00 | |
| 52141 | Multas | 1,033,773,077.41 | 1,033,773,077.41 | 0.00 | |
| 52161 | Otros no Tributarios | 448,872,964.12 | 448,872,964.12 | 0.00 | |
| 53111 | Venta de Bienes | 17,859,994.10 | 17,859,994.10 | 0.00 | |
| 53211 | Venta de Servicios | 1,031,639,996.55 | 1,031,639,996.55 | 0.00 | |
| 53421 | Comisiones | 17,717.11 | 17,717.11 | 0.00 | |
| 54111 | Intereses por Préstamos | 23,094,371.52 | 1,811,982.86 | 21,282,388.66 | 21 |
| 54121 | Intereses por Depósitos | 114,396,094.96 | 112,182,902.56 | 2,213,192.40 | 22 |
| 54131 | Intereses por Títulos y Valores | 603,264,926.15 | 0.00 | 603,264,926.15 | 23 |
| 54211 | Alquileres de Tierras y Terrenos | 15,009,414.14 | 15,009,414.14 | 0.00 | |
| 54212 | Otros Alquileres | 19,723,561.47 | 19,723,561.47 | 0.00 | |
| 54411 | Ingresos Varios de No Operación | 163,408.63 | 0.00 | 163,408.63 | 24 |
| 54412 | Venta de Bienes de no Operación | 9,870,594.50 | 9,870,594.50 | 0.00 | |
| 55121 | Donaciones Corrientes del Sector Externo | 105,289,184.82 | 105,289,184.82 | 0.00 | |
| 55221 | Donaciones de Capital de Organismos Internacionales | 441,705,489.11 | 441,705,489.11 | 0.00 | |
| 55223 | Donaciones de Capital de Organismos Externos para Alivios | 1,897,022,026.33 | 1,897,022,026.33 | 0.00 | |



Secretaría de Finanzas

REPÚBLICA DE HONDURAS
ADMINISTRACIÓN CENTRAL
ESTADO COMPARATIVO DE LOS IMPORTES CONTABLES
Y PRESUPUESTARIOS DE INGRESOS
DEL 01 DE ENERO AL 30 DE NOVIEMBRE DEL 2025



(Valores en Lempiras)

| Cuenta Contable | Descripción | Importes Contables | Importes Presupuestarios | Diferencia | Nota |
|----------------------|---|---------------------------|---------------------------|--------------------------|------|
| 55224 | Donaciones de Capital de Gobiernos Externos para Alivios | 88,198,677.54 | 88,198,677.54 | 0.00 | |
| 55311 | Transferencias de la Administración Central | 3,599,013.67 | 0.00 | 3,599,013.67 | 25 |
| 55312 | Transferencias Corrientes de las Instituciones Descentralizadas | 338,165,510.60 | 337,500,000.00 | 665,510.60 | 26 |
| 55316 | Transferencias Corrientes de las Empresas Públicas No Financieras | 100,000,000.00 | 100,000,000.00 | 0.00 | |
| 55412 | Transferencias de Capital de las Instituciones Descentralizadas | 35,046,776.61 | 35,000,000.00 | 46,776.61 | 27 |
| 55415 | Transferencias de Capital de las Empresas Publicas Financieras | 4,372,467,411.55 | 4,372,467,411.55 | 0.00 | |
| 55416 | Transferencias de Capital de las Empresas Publicas No Financieras | 1,100,000,000.00 | 1,100,000,000.00 | 0.00 | |
| 55421 | Transferencias de Capital de Organismos Internacionales | 22,546,107.70 | 22,546,107.70 | 0.00 | |
| 56111 | Ganancias en Venta de Activos | 79.14 | 0.00 | 79.14 | 28 |
| 56112 | Ganancias en Venta de Títulos y Valores | 386,311,871.20 | 0.00 | 386,311,871.20 | 29 |
| 56114 | Ganancias en Diferencias de Cambio | 2,522,264,530.94 | 0.00 | 2,522,264,530.94 | 30 |
| 56121 | Ingresos por Clasificar | 51,015,644.29 | 0.00 | 51,015,644.29 | 31 |
| 56122 | Ingresos de Ejercicios Anteriores | 10,000.32 | 0.00 | 10,000.32 | 32 |
| 56123 | Otros Ingresos | 116,784,662.98 | 0.00 | 116,784,662.98 | 33 |
| TOTAL GENERAL | | 283,503,271,477.97 | 218,491,704,853.69 | 65,011,566,624.28 | |

| | | |
|--|---------------------------|---------------------------|
| Rubros de Ingreso que Impactan en Cuentas Resultado | 174,803,115,125.12 | 170,095,346,656.30 |
| Rubros de ingreso que Impactan en Cuentas de Capital | 108,700,156,352.85 | 48,396,358,197.39 |
| Total de Ingresos Ejecutados | 283,503,271,477.97 | 218,491,704,853.69 |

TEGUCIGALPA M.D.C., 01 DE DICIEMBRE DEL 2025

FIRMA:

NOMBRE:

CONTADOR GENERAL DE LA REPÚBLICA



REPÚBLICA DE HONDURAS
ADMINISTRACIÓN CENTRAL
ESTADO COMPARATIVO DE LOS IMPORTES CONTABLES
Y PRESUPUESTARIOS DE GASTOS
DEL 01 DE ENERO AL 30 DE NOVIEMBRE DEL 2025



Secretaría de Finanzas

(Valores en Lempiras)

| Cuenta Contable | Descripción | Importes Contables | Importes Presupuestarios | Diferencia | Nota |
|-----------------|---|--------------------|--------------------------|-------------------|------|
| 11411 | Fondos en Fideicomiso | 6,319,905,346.95 | 540,279,671.47 | 5,779,625,675.48 | 34 |
| 11416 | Fideicomiso para Granos Básicos | 7,423,288.96 | 0.00 | 7,423,288.96 | 35 |
| 11417 | Fideicomiso Const.Carret. Obispo-Empal.Carret. la Esperanza; Rehab. San Miguelito-San Juan; Bacheo San Juan-Gracias-Sta Rosa de Copán y Mant.Esperanza-Sta Rosa | 7,295,909.01 | 0.00 | 7,295,909.01 | 36 |
| 11419 | Fideicomiso Pescadores Artesanales y Pequeños Productores Acuicolas de la Zona Costera del Golfo de Fonseca | 9,360,143.10 | 0.00 | 9,360,143.10 | 37 |
| 11512 | Materiales y Suministros | 2,232,767,557.70 | 2,081,993,498.96 | 150,774,058.74 | 38 |
| 11513 | Medicamentos | 2,274,084,121.32 | 2,205,617,768.76 | 68,466,352.56 | 39 |
| 12111 | Inversión en Bonos | 6,665,393,617.94 | 0.00 | 6,665,393,617.94 | 40 |
| 12112 | Inversión en Acciones | 1,501,917,010.52 | 1,501,917,010.52 | 0.00 | |
| 12141 | Préstamos al Sector Privado de Largo Plazo | 200,458,525.84 | 199,733,706.00 | 724,819.84 | 41 |
| 12155 | Préstamos a Empresas Públicas Financieras de Largo Plazo | 1,932,834,702.92 | 0.00 | 1,932,834,702.92 | 42 |
| 12156 | Préstamos a Empresas Públicas No Financieras de Largo Plazo | 2,107,739,394.35 | 0.00 | 2,107,739,394.35 | 43 |
| 12311 | Tierras y Terrenos | 91,841,666.13 | 83,483,063.77 | 8,358,602.36 | 44 |
| 12321 | Edificios No Viviendas | 10,964,859.25 | 9,124,852.23 | 1,840,007.02 | 45 |
| 12351 | Instalaciones | 1,281,980.50 | 1,281,980.50 | 0.00 | |
| 12411 | Equipos de Oficina | 140,744,381.65 | 136,200,760.87 | 4,543,620.78 | 46 |
| 12421 | Equipos Médicos y Sanitarios | 186,150,812.42 | 143,033,224.47 | 43,117,587.95 | 47 |
| 12431 | Equipos Educativos y Recreativos | 136,592,320.82 | 136,457,201.74 | 135,119.08 | 48 |
| 12441 | Equipos de Transporte | 280,583,725.50 | 266,433,726.02 | 14,149,999.48 | 49 |
| 12451 | Equipos de Producción | 400,609,724.48 | 380,741,786.03 | 19,867,938.45 | 50 |
| 12461 | Equipos de Comunicaciones | 108,743,608.36 | 103,232,732.05 | 5,510,876.31 | 51 |
| 12471 | Equipos de Informática | 389,110,957.94 | 370,287,369.47 | 18,823,588.47 | 52 |
| 12481 | Equipo de Seguridad | 115,406,777.00 | 85,857,223.43 | 29,549,553.57 | 53 |
| 12491 | Equipo de Uso Militar no Bélico | 659,118,883.75 | 650,478,657.85 | 8,640,225.90 | 54 |
| 12511 | Activos Biológicos | 38,129,632.70 | 0.00 | 38,129,632.70 | 55 |
| 12611 | Equipo de Hogar /Alojamiento | 20,069,239.03 | 17,368,708.88 | 2,700,530.15 | 56 |
| 12621 | Libros, Revistas y Otros Coleccionables | 1,292,266.78 | 651,410.00 | 640,856.78 | 57 |
| 12651 | Herramientas Mayores | 7,930,172.71 | 7,894,697.76 | 35,474.95 | 58 |
| 12661 | Equipo para Laboratorio No Médico | 971,989.49 | 971,989.49 | 0.00 | |
| 12811 | Construcciones y Mejoras en Bienes de Dominio Privado | 2,832,325,293.09 | 2,781,585,036.28 | 50,740,256.81 | 59 |
| 12821 | Construcciones y Mejoras de Bienes de Dominio Público | 11,094,992,307.33 | 10,861,904,420.41 | 233,087,886.92 | 60 |
| 12911 | Activos Intangibles | 296,859,825.11 | 280,780,215.09 | 16,079,610.02 | 61 |
| 22211 | Títulos y Valores de Deuda Pública Interna de Largo Plazo | 13,170,789,287.26 | 9,540,811,075.36 | 3,629,978,211.90 | 62 |
| 22221 | Préstamos Internos del Sector Privado de Largo Plazo | 322,113,942.84 | 322,113,942.84 | 0.00 | |
| 22231 | Préstamos Internos de la Administración Central de Largo Plazo | 25,939,000.00 | 12,969,500.00 | 12,969,500.00 | 63 |
| 22235 | Préstamos Internos de Empresas Públicas Financieras de Largo Plazo | 4,588,961,621.81 | 3,196,178,162.18 | 1,392,783,459.63 | 64 |
| 22242 | Préstamos del Sector Externo de Largo Plazo | 30,185,153,838.57 | 15,755,348,967.05 | 14,429,804,871.52 | 65 |
| 22611 | Alivios Externos | 1,917,310,789.84 | 1,882,085,832.18 | 35,224,957.66 | 66 |
| 61111 | Sueldos y Salarios | 62,685,894,108.59 | 62,685,894,108.59 | 0.00 | |
| 61112 | Contribuciones Patronales | 10,148,931,028.11 | 10,148,931,028.11 | 0.00 | |
| 61113 | Prestaciones Sociales | 762,433,343.36 | 762,433,343.36 | 0.00 | |
| 61115 | Gastos de Representación | 20,289,855.20 | 20,289,855.20 | 0.00 | |
| 61211 | Servicios Básicos | 984,926,051.49 | 984,926,051.49 | 0.00 | |
| 61221 | Alquileres y Derechos | 2,104,808,238.90 | 2,104,808,238.90 | 0.00 | |
| 61231 | Mantenimiento y Reparación de Bienes | 326,702,261.16 | 326,708,729.91 | -6,468.75 | 67 |
| 61241 | Mantenimiento y Reparación de Maquinaria y Equipo | 294,491,585.34 | 294,475,772.84 | 15,812.50 | 68 |
| 61251 | Servicios Técnicos y Profesionales | 2,997,344,236.01 | 2,987,732,262.99 | 9,611,973.02 | 69 |
| 61261 | Servicios Comerciales y Financieros | 3,515,183,890.91 | 2,928,062,368.57 | 587,121,522.34 | 70 |
| 61271 | Pasajes, Viáticos y otros Gastos de Viaje | 659,763,347.74 | 659,763,347.74 | 0.00 | |
| 61281 | Impuestos | 3,801,730.29 | 3,922,608.50 | -120,878.21 | 71 |
| 61282 | Derechos y Tasas | 29,513,072.21 | 29,513,072.21 | 0.00 | |
| 61283 | Multas y Recargos | 1,640,689.85 | 1,640,689.85 | 0.00 | |
| 61284 | Cánones y Regalías | 1,800.00 | 1,800.00 | 0.00 | |



REPÚBLICA DE HONDURAS
ADMINISTRACIÓN CENTRAL
ESTADO COMPARATIVO DE LOS IMPORTES CONTABLES
Y PRESUPUESTARIOS DE GASTOS
DEL 01 DE ENERO AL 30 DE NOVIEMBRE DEL 2025



Secretaría de Finanzas

(Valores en Lempiras)

| Cuenta Contable | Descripción | Importes Contables | Importes Presupuestarios | Diferencia | Nota |
|-----------------|--|--------------------|--------------------------|-------------------|------|
| 61285 | Gastos Judiciales | 335,453,990.23 | 335,453,990.23 | 0.00 | |
| 61291 | Otros Servicios no Personales | 443,572,901.82 | 443,306,348.78 | 266,553.04 | 72 |
| 61311 | Productos Alimenticios, Agropecuarios y Forestales | 4,018,894,913.72 | 4,012,264,318.96 | 6,630,594.76 | 73 |
| 61312 | Textiles y Vestuarios | 18,852,296.51 | 0.00 | 18,852,296.51 | 74 |
| 61313 | Productos de Papel, Cartón e Impresos | 11,728,240.64 | 1,184,890.72 | 10,543,349.92 | 75 |
| 61314 | Productos de Cuero y Caucho | 8,834,560.45 | 0.00 | 8,834,560.45 | 76 |
| 61315 | Productos Químicos | 867,417,225.95 | 852,083,572.49 | 15,333,653.46 | 77 |
| 61316 | Productos Farmaceuticos y Medicinales | 49,090.00 | 0.00 | 49,090.00 | 78 |
| 61317 | Productos Metálicos | 3,548,131.05 | 0.00 | 3,548,131.05 | 79 |
| 61318 | Productos Minerales no Metálicos | 1,860,785.87 | 0.00 | 1,860,785.87 | 80 |
| 61321 | Elementos de Limpieza y Aseo Personal | 4,721,053.42 | 0.00 | 4,721,053.42 | 81 |
| 61322 | Útiles de Escritorio, Oficina y enseñanza | 4,286,094.83 | 0.00 | 4,286,094.83 | 82 |
| 61323 | Útiles y Materiales Eléctricos | 1,284,227.58 | 0.00 | 1,284,227.58 | 83 |
| 61324 | Utensilios de Cocina y Comedor | 252,537.25 | 0.00 | 252,537.25 | 84 |
| 61325 | Instrumental, Materiales y Suministros Medicos | 1,244,388.53 | 0.00 | 1,244,388.53 | 85 |
| 61326 | Repuestos y Accesorios | 19,598,549.01 | 0.00 | 19,598,549.01 | 86 |
| 61328 | Útiles Deportivos, Recreativos y de Rescate | 461,524.37 | 0.00 | 461,524.37 | 87 |
| 61671 | Deterioro de Inversiones de Fideicomiso | 676,984.46 | 0.00 | 676,984.46 | 88 |
| 61714 | Pérdidas de Inventarios de Bienes de Producción | 1.87 | 0.00 | 1.87 | 89 |
| 61715 | Perdidas en Diferencias de Cambio | 12,650,084,701.73 | 0.00 | 12,650,084,701.73 | 90 |
| 61716 | Pérdidas en Venta de Activos Fijos | 782,262.41 | 0.00 | 782,262.41 | 91 |
| 61911 | Baja de Activos Fijos | 34,848,696.55 | 0.00 | 34,848,696.55 | 92 |
| 62121 | Perdidas en Venta de Títulos y valores | 1,669,589,245.70 | 0.00 | 1,669,589,245.70 | 93 |
| 63111 | Intereses por Títulos y Valores Internos de Largo Plazo | 9,138,685,260.88 | 9,138,685,260.88 | 0.00 | |
| 63211 | Intereses de Préstamos del Sector Privado de Largo Plazo | 156,784,510.70 | 156,784,510.70 | 0.00 | |
| 63221 | Intereses de Préstamos de la Administración Central de Largo Plazo | 1,434,570.92 | 1,434,570.92 | 0.00 | |
| 63225 | Intereses de Préstamos de Empresas Publicas Financieras de Largo Plazo | 2,027,903,437.54 | 2,027,903,437.54 | 0.00 | |
| 63231 | Comisiones y Gastos de Endeudamiento Público de Largo Plazo | 577,412,690.59 | 577,412,690.08 | 0.51 | 94 |
| 63251 | Intereses de Deuda Pública Externa de Largo Plazo | 9,645,114,298.82 | 9,645,114,298.82 | 0.00 | |
| 63252 | Comisiones de Deuda Pública Externa de Largo Plazo | 474,028,569.77 | 474,028,569.77 | 0.00 | |
| 63254 | Intereses Por Alivios Externos de Largo Plazo | 189,615,366.38 | 189,615,366.38 | 0.00 | |
| 63255 | Comisiones Por Alivios Externos de Largo Plazo | 79,719,131.27 | 79,719,131.27 | 0.00 | |
| 64312 | Transferencias Corrientes a Instituciones Descentralizadas | 7,579,266,018.51 | 7,579,266,018.51 | 0.00 | |
| 64315 | Transferencias Corrientes a Empresas Publicas Financieras | 206,327,302.59 | 206,327,302.59 | 0.00 | |
| 64316 | Transferencias Corrientes a Empresas Publicas No Financieras | 552,036,172.00 | 552,036,172.00 | 0.00 | |
| 64317 | Transferencias Corrientes a Empresas de Seguridad Social | 703,256,711.94 | 703,256,711.94 | 0.00 | |
| 64318 | Transferencias Corrientes a Gobiernos Locales | 598,190,063.70 | 598,190,063.70 | 0.00 | |
| 64319 | Transferencias Corrientes a Otras Instituciones del Gobierno Central | 994,030,706.90 | 994,030,706.90 | 0.00 | |
| 64321 | Transferencias a Organismos Internacionales | 441,674,104.08 | 441,674,104.08 | 0.00 | |
| 64331 | Transferencias Corrientes para Prestaciones de la Seguridad Social | 394,867,221.07 | 394,867,221.07 | 0.00 | |
| 64332 | Transferencias Corrientes para Becas y Beneficios Especiales | 1,153,314,249.05 | 1,153,314,249.05 | 0.00 | |
| 64333 | Transferencias Corrientes para Prestaciones de Asistencia Social | 6,492,694,247.10 | 6,492,694,247.10 | 0.00 | |
| 64412 | Transferencias de Capital a Instituciones Descentralizadas | 709,417,152.08 | 709,417,152.08 | 0.00 | |
| 64415 | Transferencias de Capital a Empresas Publicas Financieras | 2,766,211,814.88 | 2,766,211,814.88 | 0.00 | |
| 64416 | Transferencias de Capital a Empresas Publicas No Financieras | 957,260,761.07 | 957,260,761.07 | 0.00 | |
| 64418 | Transferencias de Capital a Gobiernos Locales | 8,868,173,136.84 | 8,868,173,136.84 | 0.00 | |
| 64431 | Transferencias de Capital para Prestaciones de la Seguridad Social | 540,542,081.22 | 540,542,081.22 | 0.00 | |
| 64433 | Transferencias de Capital para Prestaciones de Asistencia Social | 109,912,102.40 | 109,912,102.40 | 0.00 | |
| 64511 | Subsidios Corrientes al Sector Público | 3,607,224,916.40 | 3,607,224,916.40 | 0.00 | |
| 64521 | Subsidios Corrientes al Sector Privado | 1,412,337,712.68 | 1,412,337,712.68 | 0.00 | |
| 64611 | Subsidios de Capital al Sector Público | 49,509,230.83 | 49,509,230.83 | 0.00 | |



Secretaría de Finanzas

REPÚBLICA DE HONDURAS
ADMINISTRACIÓN CENTRAL
ESTADO COMPARATIVO DE LOS IMPORTES CONTABLES
Y PRESUPUESTARIOS DE GASTOS
DEL 01 DE ENERO AL 30 DE NOVIEMBRE DEL 2025





(Valores en Lempiras)

| Cuenta Contable | Descripción | Importes Contables | Importes Presupuestarios | Diferencia | Nota |
|----------------------|--|---------------------------|---------------------------|--------------------------|------|
| 65131 | Gastos Corrientes de Otras Instituciones del Gobierno Central | 7,614,638,920.94 | 7,614,638,920.94 | 0.00 | |
| 65132 | Gastos Corrientes de la Presidencia de la Republica | 579,080,522.00 | 579,080,522.00 | 0.00 | |
| 65133 | Gastos Corrientes para Atención de Contingencias Contractuales | 169,500,000.00 | 169,500,000.00 | 0.00 | |
| 65141 | Gastos de Capital de Otras Instituciones del Gobierno Central | 1,186,529,406.00 | 1,186,529,406.00 | 0.00 | |
| 65171 | Gastos para Atencion de Desastres Naturales o Emergencias | 94,712,956.88 | 94,712,956.88 | 0.00 | |
| TOTAL GENERAL | | 264,988,341,514.11 | 213,211,619,938.62 | 51,776,721,575.49 | |

| | | |
|--|---------------------------|---------------------------|
| Objetos de Gastos que Impactan en Cuentas de Resultado | 174,705,172,991.14 | 159,654,801,746.96 |
| Objetos de Gastos que Impactan en Cuentas de Capital | <u>90,283,168,522.97</u> | <u>53,556,818,191.66</u> |
| Total de Egresos Ejecutados | 264,988,341,514.11 | 213,211,619,938.62 |

TEGUCIGALPA M.D.C., 01 DE DICIEMBRE DEL 2025

FIRMA:  

NOMBRE:

CONTADOR GENERAL DE LA REPÚBLICA



**NOTAS A LOS ESTADOS COMPARATIVOS DE LOS IMPORTES CONTABLES Y
PRESUPUESTARIOS DE INGRESOS Y GASTOS
AL 30 DE NOVIEMBRE DEL 2025**

Las notas que a continuación se detallan, corresponden a las diferencias que reflejan los Estados Comparativos de los Importes Contables y Presupuestarios de Ingresos y Gastos.

NOTA 1

11411 Fondos en Fideicomiso

Asientos automáticos y manuales para contabilizar las operaciones relacionadas con el proceso de liquidación de los fideicomisos con base en el Decreto Ejecutivo PCM 009-2022, Decreto Legislativo 66-2022 y Acuerdo Ejecutivo 395-2022 que contiene el Reglamento para la Regulación de la Ejecución del Decreto Legislativo 66-2022 Relativo a la Rescisión y Liquidación de los Contratos o Convenios de Fideicomiso.

NOTA 2

12111 Inversión en Bonos

Asiento manual aprobado para contabilizar reclasificación de auxiliares contables.

NOTA 3

12141 Préstamos al Sector Privado de Largo Plazo

Asiento manual aprobado para contabilizar reclasificación de auxiliares contables.

NOTA 4

12155 Préstamos a Empresas Públicas Financieras de Largo Plazo

Asientos manuales aprobados para contabilizar reclasificación de auxiliares contables y ajustes a operaciones contables registradas en gestiones anteriores, en cumplimiento del Procedimiento para el registro y traslado de las operaciones relacionadas con el Convenio de Transferencia de Recursos Financieros entre SEFIN y BANHPROVI con recursos del Contrato de Préstamo BCIE No.2248 Tramo A.

NOTA 5

12156 Préstamos a Empresas Públicas No Financieras de Largo Plazo

Asientos manuales aprobados para contabilizar ajustes a operaciones contables de la gestión actual.

NOTA 6

12158 Préstamos a Gobiernos Locales de Largo Plazo

Asiento manual aprobado para contabilizar reclasificación de los saldos de los préstamos otorgados a Gobiernos Locales en años anteriores, en cumplimiento a lo establecido en el



artículo 353 del Decreto Legislativo No. 4-2025 contentivo de la Ley del Presupuesto General de Ingresos y Egresos de la República y sus Disposiciones Generales para el Ejercicio Fiscal 2025.

NOTA 7

12311 Tierras y Terrenos

Asientos automáticos asociados a formulario Modificaciones a la Ejecución de Gastos F-07 de tipo diferencial cambiario.

NOTA 8

12321 Edificios No Viviendas

Asiento manual aprobado para contabilizar ajuste a operaciones registradas en gestiones anteriores.

NOTA 9

12481 Equipo de Seguridad

Asiento manual aprobado para contabilizar reclasificación de cuenta contable.

NOTA 10

12491 Equipo de Uso Militar no Bélico

Asiento manual aprobado para contabilizar descargo definitivo de bienes.

NOTA 11

12621 Libros, Revistas y Otros Coleccionables

Asiento automático asociado a formulario Modificaciones a la Ejecución de Gastos F-07 de tipo reversión y asiento manual aprobado para contabilizar descargo definitivo de bienes.

NOTA 12

12811 Construcciones y Mejoras en Bienes de Dominio Privado

Asientos automáticos asociados a formulario Modificaciones a la Ejecución de Gastos F-07 de tipo reversión y diferencial cambiario.

NOTA 13

12911 Activos Intangibles

Asiento automático asociado a formularios Modificación a la Ejecución de Gastos F-07 de tipo reversión y asientos manuales aprobados para contabilizar descargo definitivo de Licencias vencidas.



NOTA 14

22211 Títulos y Valores de Deuda Pública Interna de Largo Plazo

Asientos manuales aprobados para contabilizar descuentos generados en la colocación de bonos mediante subasta pública y reclasificación de auxiliares contables.

NOTA 15

22231 Préstamos Internos de la Administración Central de Largo Plazo

Asiento manual aprobado para contabilizar reclasificación de auxiliares contables.

NOTA 16

22235 Préstamos Internos de Empresas Públicas Financieras de Largo Plazo

Asiento manual aprobado para contabilizar reclasificación de auxiliares contables.

NOTA 17

22242 Préstamos del Sector Externo de Largo Plazo

Asientos automáticos asociados a formularios Modificación a la Ejecución de Gastos F-07 de tipo reversión y diferencial cambiario; y asientos manuales aprobados para contabilizar fluctuación cambiaria de préstamos contratados en moneda extranjera.

NOTA 18

31111 Capital

Asiento manual aprobado para contabilizar corrección de asiento manual aprobado en marzo del 2025.

NOTA 19

31411 Resultados Acumulados de Ejercicios Anteriores

Asientos automáticos asociados a formularios Ejecución de Gastos F-01 de tipo operación contable y formularios Modificaciones a la Ejecución de Gastos F-07 de tipo reversión; asimismo, asientos manuales para contabilizar ajustes contables de ejercicios anteriores.

NOTA 20

51192 Ingresos por Percibir

Asientos manuales aprobados para contabilizar saldos acumulados de cuentas a cobrar por impuestos y derechos, reparos, multas etc., aduaneras.

NOTA 21

54111 Intereses por Préstamos

Asientos manuales aprobados para contabilizar ejecución financiera de los siguientes Fideicomisos: Convenio de administración especial de por el Fondo Administrados, Convenio de administración especial de fondo remanente del proyecto de desarrollo rural la Paz-Intibucá,



Programa de Crédito Agropecuario y la Pequeña Industria Rural, Fondo para el Desarrollo Empresarial de los profesionales Agrícolas, Administración e Inversión para el Programa Nacional de la Reactivación del Sector Agroalimentario de Honduras, Fondo de Garantía del Plan de Alivio Solidario del Transporte Público Terrestre de Honduras, Programa de vivienda ciudadana y crédito Solidario.

NOTA 22

54121 Intereses por Depósitos

Asiento manual aprobado para contabilizar ejecución financiera Fideicomiso para la Reconversión de Fincas Productoras de Granos Básicos.

NOTA 23

54131 Intereses por Títulos y Valores

Asiento manual aprobado para contabilizar intereses capitalizables del Bono Cupón Cero.

NOTA 24

54411 Ingresos Varios de No Operación

Asiento manual aprobado para contabilizar reposición de bienes de uso, específicamente a equipo de informática.

NOTA 25

55311 Transferencias de la Administración Central

Asiento manual aprobado para contabilizar ejecución financiera del Fideicomiso Programa de vivienda ciudadana y crédito Solidario.

NOTA 26

55312 Transferencias Corrientes de las Instituciones Descentralizadas

Asientos manuales aprobados para contabilizar ingresos por depósito de alivio MDRI efectuado por el Banco Hondureño para la Producción y la Vivienda.

NOTA 27

55412 Transferencias de Capital de las Instituciones Descentralizadas

Asientos manuales aprobados para contabilizar transferencias de bienes recibidos del Banco Central de Honduras.

NOTA 28

56111 Ganancias en Venta de Activos

Asiento manual aprobado para contabilizar fluctuación cambiaria y que la institución erróneamente afectó esta subcuenta.



NOTA 29

56112 Ganancias en Venta de Títulos y Valores

Asiento manual aprobado para contabilizar prima derivada de la colocación por reapertura del Bono Temático.

NOTA 30

56114 Ganancias en Diferencias de Cambio

Asientos manuales aprobados por registro de ajuste por fluctuación cambiaria derivada de la revaluación de cuentas bancarias y préstamos registrados en moneda extranjera.

NOTA 31

56121 Ingresos por Clasificar

Asientos automáticos asociados a formularios Ejecución de Ingresos F-02 de tipo operación contable, que no se registraron los cambios de imputación.

NOTA 32

56122 Ingresos de Ejercicios Anteriores

Asiento manual aprobado para contabilizar ejecución financiera del Fideicomiso Fondo para el Desarrollo Empresarial de los profesionales Agrícolas (Agrónomos).

NOTA 33

56123 Otros Ingresos

Asientos automáticos asociados a formularios Ejecución de Ingresos F-02 de tipo operación contable, que no se registraron los cambios de imputación.

NOTA 34

11411 Fondos en Fideicomiso

Asientos automáticos y manuales para contabilizar gastos y otras operaciones relacionadas con el proceso de liquidación de los fideicomisos con base en el Decreto Ejecutivo PCM 009-2022, Decreto Legislativo 66-2022 y Acuerdo Ejecutivo 395-2022 que contiene el Reglamento para la Regulación de la Ejecución del Decreto Legislativo 66-2022 Relativo a la Rescisión y Liquidación de los Contratos o Convenios de Fideicomiso.

NOTA 35

11416 Fideicomiso para Granos Básicos

Asientos manuales aprobados para contabilizar ejecución financiera del Fideicomiso Producción de Granos Básicos; y asientos manuales para contabilizar la reclasificación de cuenta y auxiliares contables.



NOTA 36

11417 Fideicomiso Const.Carret. Obispo-Empal.Carret. la Esperanza; Rehab. San Miguelito-San Juan; Bacheo San Juan-Gracias-Sta Rosa de Copán y Mant.Esperanza-Sta Rosa

Asientos manuales aprobados de reclasificación de cuenta contable, relacionados con el proceso de liquidación de los fideicomisos con base en el Decreto Ejecutivo PCM 009-2022, Decreto Legislativo 66-2022 y Acuerdo Ejecutivo 395-2022 que contiene el Reglamento para la Regulación de la Ejecución del Decreto Legislativo 66-2022 Relativo a la Rescisión y Liquidación de los Contratos o Convenios de Fideicomiso.

NOTA 37

11419 Fideicomiso Pescadores Artesanales y Pequeños Productores Acuícolas de la Zona Costera del Golfo de Fonseca

Asientos manuales aprobados para contabilizar reclasificación de cuenta y auxiliares contables y ajustes a operaciones registradas en la gestión vigente, relacionados con el proceso de liquidación de los fideicomisos con base en el Decreto Ejecutivo PCM 009-2022, Decreto Legislativo 66-2022 y Acuerdo Ejecutivo 395-2022 que contiene el Reglamento para la Regulación de la Ejecución del Decreto Legislativo 66-2022 Relativo a la Rescisión y Liquidación de los Contratos o Convenios de Fideicomiso.

NOTA 38

11512 Materiales y Suministros

Asientos automáticos asociados a formularios Modificación a la Ejecución de Gastos F-07 de tipo diferencial cambiario y asientos manuales para contabilizar las compras de materiales, con base en el procedimiento aprobado.

NOTA 39

11513 Medicamentos

Asientos automáticos asociados a formularios Modificación a la Ejecución de Gastos F-07 de tipo reversión y diferencial cambiario.

NOTA 40

12111 Inversión en Bonos

Asientos manuales aprobados para contabilizar intereses capitalizables, fluctuación cambiaria y reclasificación de auxiliares contables relacionados con el Bono Cupón Cero.

NOTA 41

12141 Préstamos al Sector Privado de Largo Plazo

Asiento manual aprobado para contabilizar reclasificación de auxiliares contables.



NOTA 42

12155 Préstamos a Empresas Públicas Financieras de Largo Plazo

Asientos manuales aprobados para contabilizar reclasificación de auxiliares contables y ajuste a operaciones contables registradas en gestiones anteriores, en cumplimiento del Procedimiento para el registro y traslado de las operaciones relacionadas con el Convenio de Transferencia de Recursos Financieros entre SEFIN y BANHPROVI con recursos del Contrato de Préstamo BCIE No.2248 Tramo A.

NOTA 43

12156 Préstamos a Empresas Públicas No Financieras de Largo Plazo

Asientos manuales aprobados para contabilizar desembolsos y fluctuación cambiaria de préstamos reasignados a la ENEE.

NOTA 44

12311 Tierras y Terrenos

Asientos automáticos asociados a formulario Modificaciones a la Ejecución de Gastos F-07 de tipo diferencial cambiario.

NOTA 45

12321 Edificios No Viviendas

Asiento manual aprobado para contabilizar capitalización de obras en proceso.

NOTA 46

12411 Equipos de Oficina

Asientos manuales aprobados para contabilizar bienes adquiridos con fondos externos y no registrados en gestiones anteriores, transferencias de bienes y reclasificación de cuentas contables.

NOTA 47

12421 Equipos Médicos y Sanitarios

Asientos manuales aprobados para contabilizar reclasificación de cuentas contables.

NOTA 48

12431 Equipos Educativos y Recreativos

Asientos manuales aprobados para contabilizar ajuste a operaciones contables.

NOTA 49

12441 Equipos de Transporte

Asiento manual aprobado para contabilizar reclasificación de cuentas contables.



NOTA 50

12451 Equipos de Producción

Asientos manuales aprobados para contabilizar de reclasificación de cuentas contables y bienes adquiridos y no registrados en gestiones anteriores.

NOTA 51

12461 Equipos de Comunicaciones

Asientos manuales aprobados para contabilizar transferencia de bienes, reclasificación de cuentas contables, descargo definitivo de bienes y bienes adquiridos y no registrados en gestiones anteriores.

NOTA 52

12471 Equipos de Informática

Asientos manuales aprobados para contabilizar transferencia de bienes, reclasificación de cuentas contables, descargo definitivo de bienes y bienes adquiridos y no registrados en gestiones anteriores.

NOTA 53

12481 Equipo de Seguridad

Asiento manual aprobado para contabilizar reclasificación de cuentas contables.

NOTA 54

12491 Equipo de Uso Militar no Bélico

Asiento automático asociado a formulario Modificación a la Ejecución de Gastos F-07 de tipo reversión.

NOTA 55

12511 Activos Biológicos

Asientos manuales aprobados para contabilizar reclasificación de cuenta contable

NOTA 56

12611 Equipo de Hogar /Alojamiento

Asientos manuales aprobados para contabilizar transferencia de bienes, reclasificación de cuentas contables.

NOTA 57

12621 Libros, Revistas y Otros Coleccionables

Asiento manual aprobado para contabilizar reclasificación de cuentas contables.



NOTA 58

12651 Herramientas Mayores

Asientos manuales aprobados para contabilizar transferencia de bienes, reclasificación de cuentas contables.

NOTA 59

12811 Construcciones y Mejoras en Bienes de Dominio Privado

Asientos automáticos asociados a formularios Modificación a la Ejecución de Gastos F-07 de tipo reversión y diferencial cambiario.

NOTA 60

12821 Construcciones y Mejoras de Bienes de Dominio Público

Asientos automáticos asociados a formularios Modificación a la Ejecución de Gastos F-07 de tipo reversión y diferencial cambiario.

NOTA 61

12911 Activos Intangibles

Asientos automáticos asociados a formularios Modificación a la Ejecución de Gastos F-07 de tipo reversión y diferencial cambiario y asiento manual para contabilizar descargo definitivo de bienes.

NOTA 62

22211 Títulos y Valores de Deuda Pública Interna de Largo Plazo

Asientos manuales aprobados para contabilizar descuentos generados en la colocación de bonos mediante subasta pública y reclasificación de auxiliares contables.

NOTA 63

22231 Préstamos Internos de la Administración Central de Largo Plazo

Asiento manual aprobado para contabilizar reclasificación de auxiliares contables.

NOTA 64

22235 Préstamos Internos de Empresas Públicas Financieras de Largo Plazo

Asiento manual aprobado para contabilizar reclasificación de auxiliares contables.

NOTA 65

22242 Préstamos del Sector Externo de Largo Plazo

Asientos automáticos asociados a formularios Modificación a la Ejecución de Gastos F-07 de tipo diferencial cambiario.



NOTA 66

22611 Alivios Externos

Asiento automático asociado a formulario Modificación a la Ejecución de Gastos F-07 de tipo corrección.

NOTA 67

61231 Mantenimiento y Reparación de Bienes

Asientos manuales aprobado para contabilizar reclasificación de cuenta contable.

NOTA 68

61241 Mantenimiento y Reparación de Maquinaria y Equipo

Asientos automáticos asociados a formularios Modificación a la Ejecución de Gastos F-07 de tipo reversión y asiento manual aprobado para contabilizar reclasificación de cuenta contable.

NOTA 69

61251 Servicios Técnicos y Profesionales

Asientos manuales aprobados para contabilizar gastos del Fideicomiso Centro Cívico Gubernamental.

NOTA 70

61261 Servicios Comerciales y Financieros

Asientos manuales aprobados para contabilizar débitos de ajuste por comisiones bancarias pagadas al BCH y gastos del Fideicomiso Centro Cívico Gubernamental.

NOTA 71

61281 Impuestos

Asientos manuales aprobados para contabilizar reclasificación de cuentas contables.

NOTA 72

61291 Otros Servicios no Personales

Asientos automáticos asociados a formularios Modificación a la Ejecución de Gastos F-07 de tipo reversión.

NOTA 73

61311 Productos Alimenticios, Agropecuarios y Forestales

Formularios Ejecución de Gastos F-01 que contabilizaron en el mes posterior a su aprobación y asientos manuales aprobados para contabilizar el consumo de bienes inventariables.



NOTA 74

61312 Textiles y Vestuarios

Asientos manuales aprobados para contabilizar el consumo de bienes inventariables

NOTA 75

61313 Productos de Papel, Cartón e Impresos

Asientos manuales aprobados para contabilizar el consumo de bienes inventariables.

NOTA 76

61314 Productos de Cuero y Caucho

Asientos manuales aprobados para contabilizar el consumo de bienes inventariables.

NOTA 77

61315 Productos Químicos

Formularios Ejecución de Gastos F-01 que contabilizaron en el mes posterior a su aprobación y asientos manuales aprobados para contabilizar el consumo de bienes inventariables.

NOTA 78

61316 Productos Farmacéuticos y Medicinales

Asientos manuales aprobados para contabilizar reclasificación de cuenta.

NOTA 79

61317 Productos Metálicos

Asientos manuales aprobados para contabilizar el consumo de bienes inventariables.

NOTA 80

61318 Productos Minerales no Metálicos

Asientos manuales aprobados para contabilizar el consumo de bienes inventariables.

NOTA 81

61321 Elementos de Limpieza y Aseo Personal

Asientos manuales aprobados para contabilizar el consumo de bienes inventariables.

NOTA 82

61322 Útiles de Escritorio, Oficina y enseñanza

Asientos manuales aprobados para contabilizar el consumo de bienes inventariables.

NOTA 83

61323 Útiles y Materiales Eléctricos

Asientos manuales aprobados para contabilizar el consumo de bienes inventariables.



NOTA 84

61324 Utensilios de Cocina y Comedor

Asientos manuales aprobados para contabilizar el consumo de bienes inventariables.

NOTA 85

61325 Instrumental, Materiales y Suministros Médicos

Asientos manuales aprobados para contabilizar el consumo de bienes inventariables.

NOTA 86

61326 Repuestos y Accesorios

Asientos manuales aprobados para contabilizar el consumo de bienes inventariables.

NOTA 87

61328 Útiles Deportivos, Recreativos y de Rescate

Asientos manuales aprobados para contabilizar el consumo de bienes inventariables.

NOTA 88

61671 Deterioro de Inversiones de Fideicomiso

Asientos manuales aprobados para contabilizar gasto por deterioro en inversiones del Fideicomiso Programa de Vivienda Ciudadana y crédito Solidario (PROVICCSOL).

NOTA 89

61714 Pérdidas de Inventarios de Bienes de Producción

Asiento manual aprobado para contabilizar fluctuación cambiaria y que la institución erróneamente afectó esta subcuenta.

NOTA 90

61715 Pérdidas en Diferencias de Cambio

Asientos manuales aprobados para contabilizar la fluctuación cambiaria producto de la devaluación de la moneda frente al dólar.

NOTA 91

61716 Pérdidas en Venta de Activos Fijos

Asiento manual aprobado para contabilizar pérdida en venta de bienes adjudicados en subasta pública.

NOTA 92

61911 Baja de Activos Fijos

Asiento manual aprobado para contabilizar descargo de bienes, con base en resoluciones emitidas por la Dirección Nacional de Bienes del Estado.



NOTA 93

62121 Pérdidas en Venta de Títulos y valores

Asientos manuales aprobados para contabilizar descuentos otorgados en la colocación directa de Bonos mediante subasta pública.

NOTA 94

63231 Comisiones y Gastos de Endeudamiento Público de Largo Plazo

Asientos manuales aprobados para contabilizar reclasificación de cuentas contables.

TEGUCIGALPA M.D.C., 01 DE DICIEMBRE DEL 2025

FIRMA:

NOMBRE:

CONTADOR GENERAL DE LA REPÚBLICA