



Secretaría de
Finanzas
Gobierno de la República

Informe de Seguimiento y Evaluación de la Ejecución Presupuestaria Física y Financiera al Tercer Trimestre 2025

80 Secretaría de Estado en los
Despachos de Relaciones Exteriores y
Cooperación Internacional
(**SRECI**)



Tegucigalpa, M.D.C. Noviembre 2025

SEGUIMIENTO Y EVALUACIÓN DE LA GESTIÓN PRESUPUESTARIA TERCER TRIMESTRE 2025

**080: SECRETARÍA DE ESTADO EN LOS DESPACHOS DE RELACIONES
EXTERIORES Y COOPERACIÓN INTERNACIONAL (SRECI)**

I. ANTECEDENTES

La Secretaría de Estado en el Despacho de Finanzas realiza el Informe de la Ejecución del Presupuesto de Ingresos y Egresos, con base a los artículos 45 y 46 Capítulo VII “Del Seguimiento y Evaluación de la Ejecución Presupuestaria” del Decreto Legislativo N° 83-2004, contentivo de la Ley Orgánica del Presupuesto, Acuerdo N° 1341 de la Secretaría de Finanzas, publicado en el Diario Oficial La Gaceta el 12 de febrero 2009, que aprueba las Normas Técnicas del Subsistema de Presupuesto y Artículo 262 Capítulo VI “Monitoreo, Seguimiento y Evaluación” del Decreto Legislativo N° 4-2025 publicado en el diario oficial La Gaceta el 6 de febrero 2025, correspondiente a la Ley del Presupuesto del Ejercicio Fiscal 2025 y sus Disposiciones Generales, aprobadas por el Congreso Nacional.

a. Autoridad Legislativa

En la Constitución Política del Estado de Honduras emitida por los representantes del pueblo reunimos en una asamblea constituyente en Comayagua el 11 de enero de 1839, teniendo como presidente a Don Juan Lindo y como vicepresidente a Don Dionisio de Herrera, se determinó que el Poder Ejecutivo funcionaría con tres Ministerios. El Ministerio de Relaciones, Guerra, que comprendería la Comandancia General de Armas y Hacienda, que tenía bajo su responsabilidad la Intendencia General.

b. Misión

Según mandato constitucional la Secretaría de Estado en los Despachos de Relaciones Exteriores y Cooperación Internacional tiene como Misión “Formular, coordinar, ejecutar y evaluar la política exterior y las relaciones internacionales, servicios diplomáticos y consulares, la promoción de las relaciones económicas, políticos, culturales y de cooperación internacional, así como lo relativo a los asuntos de soberanía y fronteras”, para establecer una presencia activa del país en la comunidad internacional, promoviendo el progreso, el desarrollo integral y el bien común de todos los hondureños”.



c. Funciones

- ✓ Instruir al Cuerpo Consular hondureño para la aplicación de las disposiciones legales vigentes en materia notarial y registro civil.
- ✓ Velar por los asuntos relacionados con los migrantes hondureños en el exterior, a través de las representaciones consulares de Honduras.
- ✓ Dirigir, coordinar, controlar y evaluar la aplicación de las disposiciones legales vigentes, para garantizar el buen funcionamiento del servicio consular hondureño, en la defensa de los derechos e intereses de los compatriotas en el exterior.
- ✓ Incrementar la cobertura de protección consular, mejorando la gestión y atención de las misiones consulares.
- ✓ Velar por el eficiente cumplimiento de las leyes migratorias y reglamento consular vigentes.
- ✓ Supervisar la correcta recaudación fiscal, de acuerdo con las tarifas consulares vigentes y legalmente establecidas, mediante la aplicación de un efectivo sistema, de auditoria preventivas.
- ✓ Brindar protección consular y ayuda a nuestros compatriotas en situación de vulnerabilidad y a sus familiares para la repatriación de hondureños migrantes fallecidos en el exterior, víctimas de trata, enfermos en condiciones graves, heridos o mutilados, menores, migrantes no localizados y asistencia a los hondureños privados de libertad por delito o por migración.
- ✓ Autorizaciones previas de las solicitudes de pasaporte presentadas en los Consulados de Honduras en el exterior por los hondureños que no portan tarjeta de identidad.
- ✓ Capacitar a los Consulados de Honduras de forma permanente.
- ✓ Enviar notas a la Dirección General de Migración y Extranjería para la programación de los Consulados móviles que realizan los Consulados de Honduras en Estados Unidos trimestralmente.
- ✓ Extender Exequátur a los Cónsules Extranjeros acreditados en Honduras.
- ✓ Extender Letras Patentes a los Cónsules hondureños acreditados en el exterior.
- ✓ Extender Carnet consular a los Representantes consulares en el país.
- ✓ Participación en la Conferencia Regional para las Migraciones (CRM).
- ✓ Miembro del Fondo de Solidaridad con el Hondureño Migrante en Condiciones de Vulnerabilidad (FOSHOMI).
- ✓ Delegado propietario de la Comisión interinstitucional contra la explotación sexual y comercial y contra la trata, este último tema tiene una parte operativa que es manejado por la Sub- Dirección de protección Consular (CICESCT).
- ✓ Participación en talleres, simposios, conferencias, auspiciadas por la Organización Internacional para las Migraciones (OIM).
- ✓ Participación en la Conferencia Regional para las Migraciones (CRM).

II. RESUMEN DE LA COMPOSICIÓN DEL PRESUPUESTO VIGENTE

El presente Informe contiene el análisis de la Ejecución Física y Financiera del Plan Operativo Anual y del Presupuesto de Ingresos y Egresos de la Secretaría de Estado en los Despachos de Relaciones Exteriores y Cooperación Internacional (SRECI) correspondiente al tercer trimestre, 2025.

Esta institución cuenta con un presupuesto aprobado de L1,665,878,321.00 representando el 0.38% del Presupuesto General de Ingresos y Egresos de la República, el cual asciende a L430,907,821,286.00.

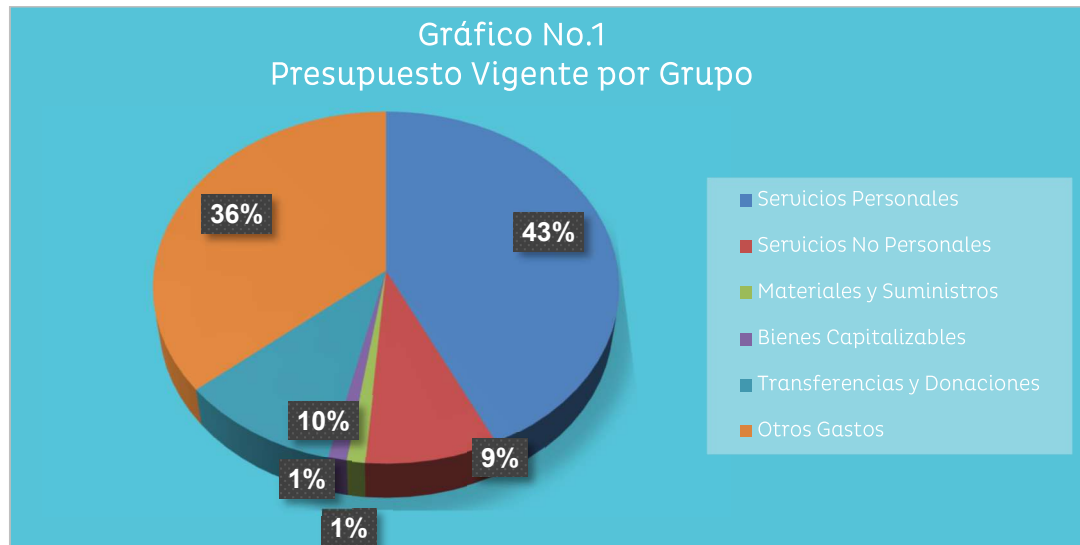
La siguiente sección del Informe provee un análisis de la composición del Presupuesto Vigente:

a. Fuente de Presupuesto Vigente

El presupuesto vigente de la Secretaría de Estado en los Despachos de Relaciones Exteriores y Cooperación Internacional está conformado en su totalidad de fondos nacionales, 93% con fondos de Fuente 11 Tesoro Nacional y 7% con Fuente 12 – Recursos Propios.

b. Presupuesto Vigente por Grupo

Como se muestra en el grafico siguiente, la parte más relevante del presupuesto está asignada en el Grupo del Gasto Servicios Personales (L774.0 millones), por medio del cual se hacen efectivos los pagos de sueldos y salarios a los funcionarios de la Institución y personal de Servicio Exterior con sus respectivos colaterales, seguido del Grupo del Gasto Otros Gastos (L651.5 millones) en este grupo se asigna la corrección monetaria (desarraigo) y Gastos de Representación en el Exterior que está destinada para gastos de las Embajadas y Consulados siendo que el costo de vida es cuantía mayor al de país origen, le siguen las asignaciones en Servicios no Personales (L152.8 millones), Transferencias y Donaciones (L192.0 millones), Materiales y Suministros (L20.9 millones) y Bienes Capitalizables (L21.0 millones).



c. Gasto por Grupo Ejecutado 2023-2024-Vigente 2025.

La gráfica siguiente muestra la asignación de gastos durante los últimos 2 años y se toma en cuenta el presupuesto vigente del actual ejercicio fiscal 2025; asimismo, se muestra que el presupuesto ha mantenido una tendencia de incremento en el período.

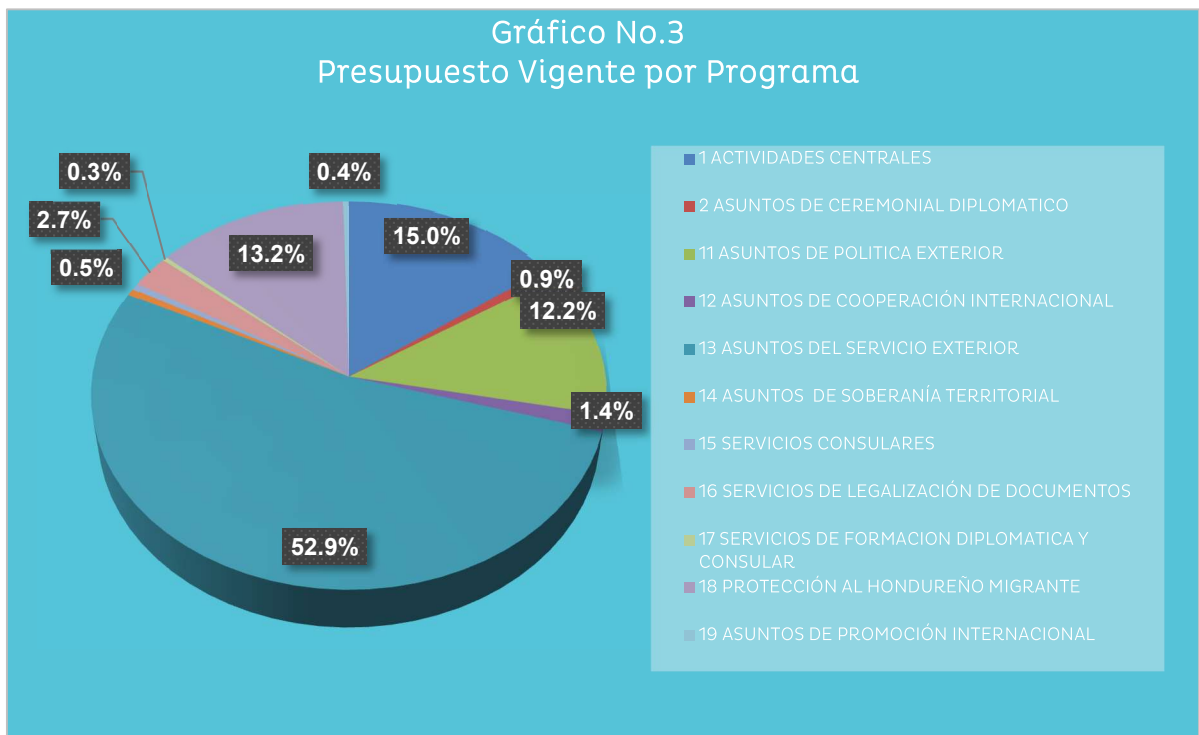


d. Presupuesto Vigente por Programa

El Presupuesto Vigente de la Secretaría de Estado en los Despachos de Relaciones Exteriores y Cooperación Internacional, está distribuido en once (11) Programas denominados:

- Programa 01 “Actividades Centrales”
- Programa 02 “Asuntos de Ceremonial Diplomático”
- Programa 11 “Asuntos de Política Exterior”
- Programa 12 “Asuntos de Cooperación Internacional”
- Programa 13 “Asuntos del Servicio Exterior”
- Programa 14 “Asuntos Jurídicos y Soberanía Territorial”
- Programa 15 “Servicios Consulares”
- Programa 16 “Servicios de Legalización de Documentos”
- Programa 17 “Servicios de Formación Diplomática y Consular”
- Programa 18 “Protección al Hondureño Migrante”
- Programa 19 “Asuntos de Promoción Internacional”.

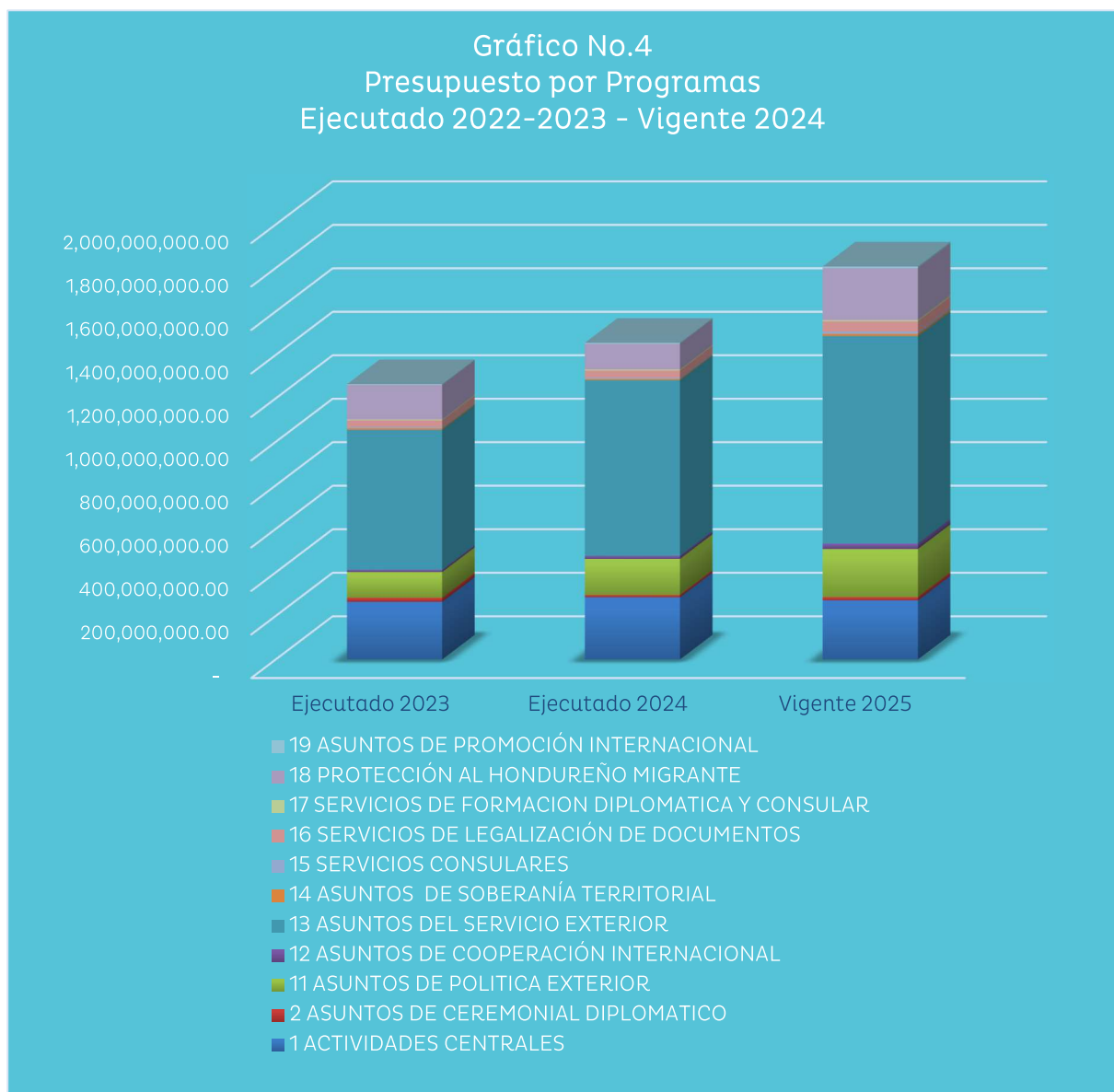
Como se observa en el gráfico siguiente, el Programa 13 es el que cuenta con la mayor asignación presupuestaria (L954.8 millones y 52.9% del presupuesto vigente) ya que es el programa que contempla todo lo relacionado al servicio exterior.





e. Gasto por Programa Ejecutado 2023-2024-Vigente 2025

El gráfico siguiente muestra el total de gastos por programa durante los últimos dos años en comparación a su Presupuesto Vigente y tal como se puede observar el Programa 13 “Asuntos del Servicio Exterior”, es el Programa que refleja la mayor ejecución del presupuesto de la Institución, esto es debido a que contiene las asignaciones para la Corrección Monetaria (Desarraigo) para el pago de sueldos y gastos de operatividad de las Embajadas y Consulados, el presupuesto por categoría programática durante los años analizados (2023-2025) se ha mantenido en esta Institución.



III. ANÁLISIS DE LA EJECUCIÓN PRESUPUESTARIA

a. Asuntos Relevantes

En el tercer trimestre se registra una ampliación presupuestaria por L140.6 millones, de los cuales L2.7 millones corresponden al financiamiento de la asignación presupuestaria a favor de la Organización Internacional del Café (OIC) como cuota extraordinaria por ser Honduras el país anfitrión para el 140º período de Sesiones del Consejo Internacional del Café y el 7º Foro de CEOS y Líderes Globales. Los restantes L137.8 millones corresponden al financiamiento de la participación del país en ferias internacionales, así como los gastos operativos de las Misiones Diplomáticas y Consulares de Honduras en el exterior.

b. Análisis de los Objetivos

La Secretaría de Estado en los Despachos de Relaciones Exteriores y Cooperación Internacional cuenta con 9 Objetivos Operativos. Los objetivos son los siguientes:

1. Mantener las representaciones del Estado de Honduras en el exterior.
2. Capacitar a los funcionarios en temas de diplomacia y asuntos consulares.
3. Legalizar y Oficializar los documentos de índole administrativo y oficiales.
4. Entregar los servicios de protección al migrante y sus familiares.
5. Proveer la asistencia técnica en las diferentes modalidades de cooperación no reembolsable.
6. Promocionar los intereses de Honduras en los ámbitos económicos, comerciales y culturales.
7. Supervisar y mantener las fronteras terrestres nacionales, negociar y firmar tratados de delimitación marítima.
8. Posicionar los intereses del país en los ámbitos de la política exterior (multilateral, bilateral y regional).
9. Supervisar las oficinas consulares de Honduras en el exterior.

c. Análisis de los Ingresos

Los ingresos generados por la Secretaría de Relaciones Exteriores y Cooperación Internacional, se derivan de los Servicios Consulares prestados en el exterior y de Servicio de Autenticas y Traducciones en el País.

Conforme a lo establecido en las Disposiciones Generales del Presupuesto General de Ingresos y Egresos de la República, Ejercicio Fiscal vigente, a la Institución le corresponde el 100% de los ingresos generados.

Cuadro No.1
Ingresos por Tipo de Rubro
(Cifras en Lempiras)

Descripción	Presupuesto Aprobado	Presupuesto Vigente	Recaudación del III Trimestre	Recaudación Acumulada al III Trimestre	% Trim	% Acum
Servicios Consulares	88,775,949	88,775,949	30,171,930	84,449,748	34.0	95.1
Servicios de Auténticas y Traducciones	31,914,195	31,914,195	8,007,475	23,464,957	25.1	73.5
Registro Nacional de las Personas	-	-	166,352.00	326,162	-	-
Total	120,690,144	120,690,144	38,345,757	108,240,867	31.8	89.7

Observaciones sobre recaudación trimestral

Durante el tercer trimestre de 2025, la Secretaría de Relaciones Exteriores y Cooperación Internacional (SRECI) reportó una recaudación de L38.3 millones, lo que representa un 31.8% del Presupuesto Vigente. Los ingresos se concentraron en el rubro de Servicios Consulares, que incluyen actividades de atención a los hondureños en el exterior, en materia notarial, registro civil, fiscal y la emisión de pasaportes conforme a las normas legales vigentes. Adicionalmente, se lleva a cabo el trámite de Documentos de Identificación Nacional (DNI), gestión por la cual a la Secretaría se le autoriza un 68% del total de ingresos generados en este concepto. Asimismo, cabe destacar que la recaudación, en el segundo trimestre fue menor habiendo alcanzado L21.9 millones, lo que representa un 73.5% respecto a la recaudación del trimestre evaluado.

Observaciones sobre recaudación Acumulado trimestral

Durante el periodo de enero-septiembre del 2025, la recaudación acumulada asciende a L108.2 millones que representa un 89.7% en comparación con el Presupuesto Vigente, este resultado se considera favorable dado que se encuentra por cima de la meta establecida para el periodo. Dentro de los Ingresos de la Institución, los rubros más representativos fueron Servicios Consulares (95.1%) y Servicios de Auténticas y Traducciones (73.5%). Es importante señalar no que se han realizado modificaciones presupuestarias al tercer trimestre.

d. Análisis de los Gastos.

1. Gastos por Grupo

La clasificación por Objeto del Gasto se conceptúa como una ordenación sistemática y homogénea de los bienes, servicios y las transferencias que el Sector Público aplica en el desarrollo de su gestión. Lo anterior, permite identificar claramente y con transparencia los bienes y servicios que se adquieren, así como las transferencias que se ejecutan.

La siguiente tabla brinda un resumen de los gastos por grupo total fuentes. Para más detalles a nivel de Fuentes Nacionales que corresponde a la Clasificación del Gasto por Objeto Específico (Ver Anexo No. 1 Presupuesto de Egresos por Objeto Detallado).

Cuadro No. 2
Ejecución de Egresos por Grupo de Gasto
Fondos Totales
(cifras en Lempiras)

Código	Descripción	Presupuesto Aprobado	Presupuesto Vigente	Ejecutado III Trimestre	Ejecución Acumulada	Disponible	% Trim.	% Acum.
10000	SERVICIOS PERSONALES	771,883,176	774,044,063	178,680,113	513,304,209	260,739,854.29	23.1	66.3
20000	SERVICIOS NO PERSONALES	174,657,906	152,897,968	38,317,435	121,022,622	31,875,346.05	25.1	79.2
30000	MATERIALES Y SUMINISTROS	41,539,940	20,925,940	3,386,043	8,612,750	12,313,190.19	16.2	41.2
40000	BIENES CAPITALIZABLES	21,040,197	21,040,197	2,602,887.45	4,300,221	16,739,976.05	12.4	20.4
50000	TRANSFERENCIAS Y DONACIONES	196,600,000	186,058,287	48,076,337	138,082,932	47,975,355.46	25.8	74.2
90000	OTROS GASTOS	460,157,102	651,519,102	142,166,011	460,822,921	190,696,181.47	21.8	70.7
Total		1,665,878,321	1,806,485,557	413,228,825	1,246,145,653	560,339,904	22.9	69.0

Observaciones sobre Ejecución Trimestral

Para el tercer trimestre de 2025 se observa una ejecución equivalente al 22.9% de su presupuesto vigente, monto que se explica por la ejecución de asignaciones presupuestarias relacionadas con el pago de salarios y contribuciones patronales, así como la operatividad de las embajadas y consulados en representación del Estado de Honduras que operan fuera del país.

Observaciones sobre Ejecución Anual

La ejecución anual institucional se reporta un porcentaje de ejecución del 69%, a la fecha se considera una ejecución aceptable.

Respuesta de la Institución

No se requiere respuesta de la institución.

2. Gastos por Programa

Esta sección brinda una descripción general tanto del desempeño financiero como el físico de cada programa para el trimestre, así como también a la fecha. Algunos programas administrativos no tienen productos identificados. La información financiera de estos programas ha sido consolidada. Para información detallada ver Anexo 2.

a. Programas Administrativos

Los programas 01 Actividades Centrales y 02 Asuntos de Ceremonial Diplomático, son los programas administrativos de la SRECI; en el primero están consignadas las asignaciones presupuestarias relacionadas con la coordinación de la institución realizada a través del Secretario y Subsecretarios de Estado, Gerencia Administrativa, UPEG, Modernización, Transparencia y el Gabinete de Asesores. El segundo programa es el responsable de los eventos, acreditaciones y atención a funcionarios.

Cuadro No. 3
Ejecución de Egresos por Programas Administrativos
(cifras en Lempiras)

Programa	Presupuesto Aprobado	Presupuesto Vigente	Ejecutado III Trimestre	Ejecución Acumulada	Disponible	% Trim.	% Acum.
01 Actividades Centrales	284,009,816	271,285,590	58,483,619	188,039,334	83,246,256	21.6	69.3
02 Asuntos de Ceremonial Diplomático	13,455,382	15,444,864	3,462,611	8,715,459	6,729,405	22.4	56.4
TOTAL	297,465,198	286,730,454	61,946,230	196,754,794	89,975,660	21.6	68.6

Observaciones sobre Ejecución Trimestral

En lo que respecta a la ejecución de los programas administrativos, presentan una ejecución promedio del 40.0% de su presupuesto vigente. Actividades Centrales con una ejecución del 46.7% y Asuntos de Ceremonial Diplomático con 34.0%.

Observaciones sobre Ejecución Acumulada

Al término del tercer trimestre, estos programas reflejan una ejecución de 68.6%.

b. Programas Operativos

Programa 11: Asuntos de Política Exterior

Este programa es el que se encarga del tema de Política Exterior con el propósito de fortalecer las relaciones diplomáticas, en un marco de respeto a los principios básicos de las relaciones internacionales; promoviendo los intereses del país a nivel internacional.

Cuadro No. 4
Ejecución de Egresos por Programa
(cifras en Lempiras)

Información Financiera						
Aprobado	Vigente	Ejecutado III Trimestre	Ejecutado Acumulado	Disponible	%Trim	% Acum
231,038,388	220,807,709	81,719,124	169,183,397	51,624,312	37.0	76.6
Información Física						
Descripción del Producto		1-Relaciones Bilaterales fortalecidas a través de la suscripción de Mecanismos Binacionales a favor del país.		Unidad de Medid del Producto	32- DOCUMENTO	
Trimestral						
Programado		Ejecutado		% de Ejecución		
Cantidad	Asignación Presupuestaria	Cantidad	Asignación Presupuestaria	Cantidad	Asignación Presupuestaria	
2	55,035,291	-	81,719,124	-	148.5	
Trimestral						
Programado		Ejecutado		% de Ejecución		
Cantidad	Asignación Presupuestaria	Cantidad	Asignación Presupuestaria	Cantidad	Asignación Presupuestaria	
2	220,807,709	1	169,183,397	50.0	76.6	

Observaciones sobre Ejecución Trimestral

En el tercer trimestre este programa muestra una ejecución equivalente al 37% de su presupuesto vigente. Mediante las relaciones bilaterales fortalecidas a través de la suscripción de mecanismos binacionales creados, para el presente trimestre no se observa ejecución física.

Observaciones sobre Ejecución Anual.

La ejecución acumulada del programa asuntos de la política exterior se reporta con un porcentaje de ejecución del 76.6%, a la fecha se considera una ejecución aceptable. En relación, con la ejecución física del programa se ha suscrito un convenio de relación bilateral, reflejando un 50% de ejecución.

Programa 13 – Asuntos del Servicio Exterior

En este programa se concentra el presupuesto para cubrir los gastos que generan las actividades de las Embajadas y Consulados misiones Diplomáticas, la Representación de Honduras en los Países receptores y los servicios prestados de consulados. En términos del Presupuesto Total Vigente para esta Secretaría de Estado, este programa representa el 52.9%.

Cuadro No. 5
Ejecución de Egresos por Programa
(cifras en Lempiras)

Información Financiera						
Aprobado	Vigente	Ejecutado III Trimestre	Ejecutado Acumulado	Disponible	%Trim	% Acum
789,327,932	954,855,616	143,368,021	651,501,102	303,354,514	15.0	68.2
Información Física						
Descripción del Producto		1-Representaciones Diplomáticas en el exterior para el fomento del desarrollo nacional.		Unidad de Medid del Producto	494-SERVICIO	
Trimestral						
Programado		Ejecutado		% de Ejecución		
Cantidad	Asignación Presupuestaria	Cantidad	Asignación Presupuestaria	Cantidad	Asignación Presupuestaria	
91	242,332,020	91	143,368,021	100.0	59.2	
Trimestral						
Programado		Ejecutado		% de Ejecución		
Cantidad	Asignación Presupuestaria	Cantidad	Asignación Presupuestaria	Cantidad	Asignación Presupuestaria	
91	954,855,616	-	651,501,102	-	68.2	

Observaciones sobre Ejecución Trimestral

Este programa presenta una ejecución financiera del 15% de su presupuesto vigente, mediante el cual se establecieron los 91 servicios programados para las representaciones diplomáticas de Honduras en el exterior, alcanzando el 100% de la meta de la ejecución física del trimestre con una ejecución financiera de L143.3 millones.

Observaciones sobre Ejecución Anual.

La ejecución anual del programa asuntos del servicio exterior se reporta con un porcentaje de ejecución del 68.2%. Esta ejecución, es consecuencia del pago del desarraigo a favor de los funcionarios y servidores públicos en el exterior.



Programa 18: Protección al Hondureño Migrante

Este programa es el encargado de Coordinar la gestión de los servicios prestados a los hondureños en situación de vulnerabilidad en el exterior.

Cuadro No. 6
Ejecución de Egresos por Programa
(cifras en Lempiras)

Información Financiera						
Aprobado	Vigente	Ejecutado III Trimestre	Ejecutado Acumulado	Disponible	%Trim	% Acum
255,664,498	238,920,801	89,406,049	162,086,296	76,834,505	37.4	67.8
Información Física						
Descripción del Producto		1-Asistencias relacionadas- a temas migratorios realizada a los familiares de hondureños y hondureñas en el exterior.		Unidad de Medid del Producto	74-PERSONA	
Trimestral						
Programado		Ejecutado		% de Ejecución		
Cantidad	Asignación Presupuestaria	Cantidad	Asignación Presupuestaria	Cantidad	Asignación Presupuestaria	
113	58,111,764	123	89,406,049	108.8	153.9	
Trimestral						
Programado		Ejecutado		% de Ejecución		
Cantidad	Asignación Presupuestaria	Cantidad	Asignación Presupuestaria	Cantidad	Asignación Presupuestaria	
458	238,920,801	283	162,086,296	61.8	67.8	

Observaciones sobre Ejecución Trimestral

La ejecución presupuestaria del programa 18, representa el 37.4% del presupuesto vigente. En relación con la ejecución física del programa se alcanzó una cobertura de 123 servicios brindados en asistencia relacionada a los temas migratorios realizada a los familiares de hondureños y hondureñas en el exterior, lo que representa cumplimiento del 108.8% de la meta física programada.

Observaciones sobre Ejecución Anual.

La ejecución anual del programa protección al hondureño migrante se reporta con un porcentaje de ejecución del 67.8%. Principalmente, debido a la ejecución de asignaciones destinadas a las embajadas y consulados en el exterior para brindar asistencias a favor de los connacionales.

Otros Programas

En este apartado se consolida la información de ejecución financiera de otros seis programas que ejecuta la Secretaría de Relaciones Exteriores, en vista que de manera conjunta solo representan el 5.8% del total del presupuesto vigente de esta institución para el Ejercicio Fiscal 2025.

Los cuales se detallan a continuación:

- Programa 12 Asuntos de Cooperación Internacional: mediante el cual se alinea la cooperación No-Reembolsable a las prioridades nacionales y el establecimiento de relaciones con nuevos socios cooperantes.
- Programa 14 Asuntos Jurídicos y Soberanía Territorial: tiene la finalidad de dar mantenimiento a la franja fronteriza previamente delimitada, así mismo, proteger los intereses del Estado de Honduras al delimitar las fronteras marítimas.
- Programa 15 Servicios Consulares: con el propósito de brindar atención y protección a los hondureños viviendo en el extranjero además de la supervisión de los consulados y embajadas que brindan servicios consulares.
- Programa 16 Servicios de Legalización de Documentos: a través del cual se legalizan y oficializan documentos de índole administrativo y oficiales.
- Programa 17 Servicios de Formación Diplomática y Consular: mediante el cual se brindan las conferencias en temas vinculados a políticas y relaciones exteriores, entre otros a servidores públicos del servicio exterior.
- Programa 19 Asuntos de Promoción Internacional: Para la realización de eventos y/o reuniones desarrolladas con empresarios extranjeros interesados en Honduras.



Cuadro No. 7
Ejecución de Egresos por Programa
(cifras en Lempiras)

Prog.	Descripción	Presupuesto Aprobado	Presupuesto Vigente	Ejecutado III Trimestre	Ejecución Acumulada	Disponible	% Trim.	%Acum.
12	Asuntos de Cooperación Internacional	18,810,704	24,415,387	5,381,975	13,792,656	10,622,731	22.0	56.5
14	Asuntos Jurídicos y Soberanía Territorial	6,520,981	9,794,328	1,952,240	5,598,310	4,196,018	19.9	57.2
15	Servicios Consulares	8,398,320	9,662,477	2,198,407	5,278,831	4,383,646	22.8	54.6
16	Servicios de Legalización de Documentos	47,468,579	48,122,719	24,607,855	35,249,990	12,872,729	51.1	73.3
17	Servicios de Formación Diplomática y Consular	5,826,520	5,907,992	1,158,441	3,249,619	2,658,372	19.6	55.0
19	Asuntos de Promoción Internacional	5,357,201	7,268,074	1,490,483	3,450,658	3,817,416	20.5	47.5
TOTAL		92,382,305	105,170,977	36,789,401	66,620,065	38,550,912	35.0	63.3

Observaciones sobre Ejecución Trimestral

En relación con la ejecución presupuestaria de los programas antes descritos, se observa que en promedio se ha ejecutado en el tercer trimestre de 2025 el equivalente al 35% de su presupuesto vigente, presentando un mayor nivel de ejecución el Programa 16 Servicios de Legalización de Documentos (51.1%) y 15 Servicios Consulares (22.8%).

Observaciones sobre Ejecución Anual.

La ejecución anual en estos programas se reporta con un porcentaje de ejecución del 63.3%, a la fecha se considera una ejecución aceptable.

3. Modificaciones Presupuestarias

Para el tercer trimestre de 2025, se presentan las siguientes ampliaciones al presupuesto de la SRECI:

- L2.7 millones, de los cuales L2.2 millones son para financiar la asignación presupuestaria para la transferencia a favor de la Organización Internacional del Café (OIC) por parte del Estado de Honduras, por ser país anfitrión de conformidad con el Acuerdo entre la OIC y el Gobierno de Honduras relativo a las Disposiciones que se conciernen para el 140°



período de Sesiones del Consejo Internacional del Café y el 7º Foro de CEOs y Líderes Globales. Y los restantes L465,750.00 en concepto de viáticos nacionales para el personal que asistirá a este evento a celebrarse en la ciudad de San Pedro Sula del 22 al 26 de septiembre de 2025.

- L137.8 millones, para el financiamiento en pro del Mejoramiento de la Balanza Comercial entre Honduras y El Salvador, Feria Qingdao, Feria en China (Feria especializada de pesquería y mariscos más grande de China y el mundo) y Feria de Importaciones y Exportaciones (CIEE Shanghái, China), cuyo propósito es mejorar las exportaciones y la oportunidad de hacer nuevos negocios para el bienestar de la población hondureña, L2.2 millones. Asimismo, el financiamiento para Gastos Operativos de las Misiones Diplomáticas y Consulares de Honduras en el Exterior, estos gastos incluyen: alquiler de sedes, pagos de servicios públicos, servicios profesionales y gastos de instalación por L135.5 millones.



IV. RECOMENDACIONES

- ✓ Continuar vigilando el cumplimiento de la normativa legal vigente para la ejecución del presupuesto, conforme a lo establecido en la Ley Orgánica del Presupuesto, las Normas Técnicas del Subsistema de Presupuesto y las Disposiciones Generales del Presupuesto.
- ✓ Se recomienda a la Institución buscar mecanismos de mejora para atender las necesidades requeridas en políticas exteriores, servicios consulares, migratorios, derechos humanos, asuntos especiales, diplomáticos y protección a Migrantes Hondureños.



V. ANEXOS

1. Clasificación del Objeto Específico del Gastos y Tipos de Fondos.
 - 1.1 Objetiva Clasificación del Gasto por Objeto Tesoro Nacional.
 - 1.2 Objetiva Clasificación del Gasto por Objeto Recursos Propios.
2. Ejecución por Programa y Grupo de Gasto.
3. Modificaciones Presupuestarias.

ANEXO N° 1
SECRETARÍA DE FINANZAS
ADMINISTRACIÓN PÚBLICA CENTRAL
INSTITUCIÓN 080: SECRETARÍA DE ESTADO EN LOS DESPACHOS DE RELACIONES EXTERIORES Y COOPERACIÓN INTERNACIONAL (SRECI)
PRESUPUESTO DE EGRESOS POR OBJETO DETALLADO
TERCER TRIMESTRE DE 2025
FONDOS TOTALES
(Cifras en Lempiras)

Objeto	Descripción	Presupuesto Aprobado	Presupuesto Vigente	Ejecutado III Trimestre	Ejecutado Acumulado	Variación Trimestral		Variación Acumulada	
						Vigente / Ejecutado	% de Ejecución	Vigente / Acumulado	% de Ejecución
10000	SERVICIOS PERSONALES	771,883,176	774,044,063	178,680,113	513,304,209	595,363,950	23.1	260,739,854	66.3
11100	Sueldos Básicos	307,262,448	332,118,240	71,891,453	208,133,856	260,226,787	21.6	123,984,384	62.7
11400	Adicionales	327,867,606	309,143,766	83,524,412	234,737,141	225,619,354	27.0	74,406,625	75.9
11510	Decimotercer Mes	25,605,211	27,479,790	46,096	180,367	27,433,694	0.2	27,299,423	0.7
11520	Decimocuarto Mes	25,605,211	27,390,021	533,895	21,632,131	26,856,126	1.9	5,757,890	79.0
11600	Complementos	9,590,141	9,985,598	5,869,969	8,284,529	4,115,629	58.8	1,701,069	83.0
11710	Contribuciones al Instituto Nacional de Jubilaciones y Pensiones de los Empleados y Funcionarios del Poder Ejecutivo	44,553,069	48,391,147	11,104,745	28,143,133	37,286,402	22.9	20,248,014	58.2
11750	Contribuciones para Seguro Social	6,586,708	6,809,259	1,670,041	3,034,835	5,139,218	24.5	3,774,424	44.6
12100	Sueldos Básicos	15,000,000	-	-	-	-	-	-	-
12410	Decimotercer Mes	1,250,000	1,088,460	-	-	1,088,460	-	1,088,460	-
12420	Decimocuarto Mes	625,000	-	-	-	-	-	-	-
12550	Contribuciones para Seguro Social	400,000	400,000	-	678	400,000	-	399,322	0.2
14100	Horas Extraordinarias	1,243,504	2,243,504	744,223	1,953,997	1,499,281	33.2	289,507	87.1
14300	Gastos de Representacion en el Pais	780,000	780,000	180,000	570,000	600,000	23.1	210,000	73.1
15900	Otras Asistencia Social al Personal	2,000,000	2,000,000	83,728	824,271	1,916,272	4.2	1,175,729	41.2
16200	Compensaciones	3,514,278	6,214,278	3,031,552	5,809,270	3,182,726	48.8	405,008	93.5
20000	SERVICIOS NO PERSONALES	174,657,906	152,897,968	38,317,435	121,022,622	114,580,533	25.1	31,875,346	79.2
21110	Suministro De Energía Eléctrica	5,000,000	5,000,000	1,372,992	4,372,773	3,627,008	27.5	627,227	87.5
21200	Agua	1,000,000	1,000,000	347,739	917,796	652,261	34.8	82,204	91.8
21420	Telefonía Fija	500,000	500,000	75,430	253,196	424,570	15.1	246,804	50.6
21430	Telefonía Celular	450,000	450,000	49,166	155,054	400,834	10.9	294,946	34.5
22100	Alquiler de Edificios, Viviendas y Locales	1,600,000	2,949,000	1,602,327	2,579,720	1,346,673	54.3	369,280	87.5
22220	Alquiler de Equipos de Transporte, Tracción y Elevación	2,000,000	900,000	-	70,051	900,000	-	829,949	7.8
22240	Alquiler de Equipo Educacional	1,000,000	350,000	-	-	350,000	-	350,000	-
22250	Alquiler de Equipo para Computación	827,021	602,021	80,558	280,313	521,464	13.4	321,709	46.6
22260	Alquiler de Equipo de Oficina y Muebles	-	3,100,000	560,740	2,424,522	2,539,260	18.1	675,478	78.2
22270	Alquiler de Equipos de Comunicación	400,000	1,200,000	60,318	1,182,097	1,139,683	5.0	17,904	98.5
22900	Otros Alquileres	1,000,000	-	-	-	-	-	-	-
23100	Mantenimiento y Reparación de Edificios y Locales	-	1,126,064	598,019	882,457	528,045	53.1	243,607	78.4
23200	Mantenimiento y Reparación de Equipos y Medios de Transporte	1,878,719	3,178,719	820,379	1,964,959	2,358,340	25.8	1,213,760	61.8
23320	Mantenimiento y Reparación de Equipos de Tracción y Elevación	400,000	400,000	8,894	50,294	391,106	2.2	349,706	12.6
23360	Mantenimiento y Reparación de Equipo de Oficina y Muebles	165,000	165,000	-	-	165,000	-	165,000	-
23390	Mantenimiento y Reparación de Otros Equipos	-	300,000	245,025	245,025	54,975	81.7	54,975	81.7
23500	Limpieza, Aseo y Fumigación	500,000	500,000	70,300	127,225	429,700	14.1	372,775	25.4
24500	Servicios de Capacitación	300,000	150,000	-	-	150,000	-	150,000	-
24710	Servicios De Consultoría De Gestión Administrativa Y Financiera	23,700,000	16,010,000	3,690,075	11,805,224	12,319,925	23.0	4,204,776	73.7
25100	Servicio de Transporte	4,600,000	2,100,000	325,511	1,276,569	1,774,489	15.5	823,431	60.8
25300	Servicio de Imprenta, Publicaciones y Reproducciones	1,850,000	950,000	217,810	346,656	732,190	22.9	603,344	36.5
25400	Primas y Gastos de Seguro	650,000	987,000	389,960	454,725	597,040	39.5	532,275	46.1
25700	Servicio de Internet	1,750,000	750,000	105,048	284,293	644,952	14.0	465,707	37.9
26110	Pasajes Nacionales	950,000	150,000	-	35,844	150,000	-	114,156	23.9
26120	Pasajes al Exterior	34,614,000	43,654,000	9,923,044	36,310,125	33,730,956	22.7	7,343,875	83.2
26210	Viáticos Nacionales	5,000,000	5,665,750	1,528,974	4,184,141	4,136,776	27.0	1,481,609	73.8

ANEXO N° 1
SECRETARÍA DE FINANZAS
ADMINISTRACIÓN PÚBLICA CENTRAL
INSTITUCIÓN 080: SECRETARÍA DE ESTADO EN LOS DESPACHOS DE RELACIONES EXTERIORES Y COOPERACIÓN INTERNACIONAL (SRECI)
PRESUPUESTO DE EGRESOS POR OBJETO DETALLADO
TERCER TRIMESTRE DE 2025
FONDOS TOTALES
(Cifras en Lempiras)

Objeto	Descripción	Presupuesto Aprobado	Presupuesto Vigente	Ejecutado III Trimestre	Ejecutado Acumulado	Variación Trimestral		Variación Acumulada	
						Vigente / Ejecutado	% de Ejecución	Vigente / Acumulado	% de Ejecución
26220	Viáticos al Exterior	50,678,516	40,510,230	11,028,585	32,866,019	29,481,645	27.2	7,644,211	81.1
27122	Impuesto sobre Bienes Inmuebles	-	63,000	-	-	63,000	-	63,000	-
27210	Tasas	-	385,000	1,800	124,503	383,200	0.5	260,497	32.3
27300	Multas y Recargos	-	100,000	-	70,423	100,000	-	29,577	70.4
29100	Ceremonial y Protocolo	33,844,650	19,702,184	5,214,742	17,758,620	14,487,442	26.5	1,943,564	90.1
30000	MATERIALES Y SUMINISTROS	41,539,940	20,925,940	3,386,043	8,612,750	17,539,897	16.2	12,313,190	41.2
31110	Productos Alimenticios Y Bebidas	4,171,450	2,331,450	602,301	1,356,957	1,729,149	25.8	974,493	58.2
31500	Madera, Corcho y sus Manufacturas	35,000	235,000	8,416	112,212	226,584	3.6	122,788	47.7
32100	Hilados y Telas	75,000	75,000	-	16,595	75,000	-	58,406	22.1
32200	Confecciones Textiles	920,000	520,000	49,996	247,635	470,004	9.6	272,365	47.6
32310	Prendas de Vestir	950,000	950,000	16,965	390,529	933,035	1.8	559,471	41.1
32400	Calzados	-	150,000	-	-	150,000	-	150,000	-
33100	Productos De Papel Y Cartón	3,683,450	2,683,450	486,732	1,080,431	2,196,718	18.1	1,603,019	40.3
33300	Productos de Artes Gráficas	3,400,000	1,400,000	364,773	947,104	1,035,227	26.1	452,896	67.7
33500	Libros, Revistas y Periódicos	50,000	50,000	-	2,000	50,000	-	48,000	4.0
34400	Llantas y Cámaras de Aire	150,000	150,000	-	15,088	150,000	-	134,912	10.1
35100	Productos Químicos	-	50,000	-	-	50,000	-	50,000	-
35210	Productos Farmacéuticos y Medicinales Varios	300,000	300,000	192,188	192,188	107,813	64.1	107,813	64.1
35400	Insecticidas, Fumigantes y Otros	350,000	350,000	-	-	350,000	-	350,000	-
35500	Tintas, Pinturas y Colorantes	-	-	-	-	-	-	-	-
35610	Gasolina	1,350,000	2,350,000	515,111	1,435,990	1,834,889	21.9	914,010	61.1
35620	Diesel	2,400,000	50,000	-	500	50,000	-	49,500	1.0
35650	Aceites y Grasas Lubricantes	600,000	600,000	-	-	600,000	-	600,000	-
35800	Productos de Material Plástico	-	500,000	-	312,733	500,000	-	187,267	62.5
36100	Productos Ferrosos	150,000	450,000	-	87,720	450,000	-	362,280	19.5
36400	Herramientas Menores	300,000	10,000	-	3,220	10,000	-	6,780	32.2
36930	Elementos de Ferretería	-	200,000	46,311	46,311	153,689	23.2	153,689	23.2
37100	Productos De Cemento, Asbesto, Yeso Y Otros	300,000	241,000	-	76,950	241,000	-	164,050	31.9
37800	Piedra, Arcilla Y Arena	-	5,000	-	-	5,000	-	5,000	-
39100	Elementos de Limpieza y Aseo Personal	1,715,000	1,415,000	98,208	275,420	1,316,792	6.9	1,139,580	19.5
39200	Útiles de Escritorio, Oficina y Enseñanza	2,595,000	1,695,000	230,902	569,074	1,464,098	13.6	1,125,926	33.6
39300	Útiles y Materiales Eléctricos	300,000	300,000	60,856	97,060	239,144	20.3	202,940	32.4
39400	Utensilios de Cocina y Comedor	-	100,000	6,279	35,007	93,721	6.3	64,993	35.0
39510	Instrumental Médico Quirúrgico Menor	-	10,000	-	-	10,000	-	10,000	-
39530	Material Médico Quirúrgico Menor	-	210,000	32,522	32,522	177,478	15.5	177,478	15.5
39600	Repuestos y Accesorios	17,745,040	3,545,040	674,483	1,279,504	2,870,557	19.0	2,265,536	36.1
40000	BIENES CAPITALIZABLES	21,040,197	21,040,197	2,602,887	4,300,221	18,437,310	12.4	16,739,976	20.4
42110	Muebles Varios de Oficina	3,000,000	1,700,000	221,795	268,765	1,478,205	13.0	1,431,235	15.8
42120	Equipos Varios de Oficina	2,400,000	2,359,600	428,569	438,344	1,931,031	18.2	1,921,256	18.6
42130	Muebles para Alojamiento Colectivo	1,364,498	1,164,498	299,466	299,466	865,032	25.7	865,032	25.7
42140	Electrodomésticos	600,000	335,000	118,703	184,426	216,297	35.4	150,575	55.1
42310	Equipo de Transporte Terrestre para Personas	1,000,000	3,695,000	134,518	134,518	3,560,482	3.6	3,560,482	3.6
42510	Equipo de Comunicación	150,000	150,000	53,820	114,934	96,180	35.9	35,066	76.6
42600	Equipos para Computación	6,650,000	6,024,700	1,335,150	1,653,542	4,689,550	22.2	4,371,158	27.4
42800	Herramientas Mayores	375,699	261,399	-	60,752	261,399	-	200,647	23.2
42900	Equipos para Electrificación (Medidores, Transformadores y Postes)	1,000,000	1,000,000	-	-	1,000,000	-	1,000,000	-
45100	Aplicaciones Informáticas	4,350,000	4,350,000	10,867	1,145,474	4,339,133	0.2	3,204,526	26.3
46200	Equipo de Seguridad (Policia)	150,000	-	-	-	-	-	-	-
50000	TRANSFERENCIAS Y DONACIONES	196,600,000	186,058,287	48,076,337	138,082,932	137,981,950	25.8	47,975,355	74.2

ANEXO N° 1
SECRETARÍA DE FINANZAS
ADMINISTRACIÓN PÚBLICA CENTRAL
INSTITUCIÓN 080: SECRETARÍA DE ESTADO EN LOS DESPACHOS DE RELACIONES EXTERIORES Y COOPERACIÓN INTERNACIONAL (SRECI)
PRESUPUESTO DE EGRESOS POR OBJETO DETALLADO
TERCER TRIMESTRE DE 2025
FONDOS TOTALES
(Cifras en Lempiras)

Objeto	Descripción	Presupuesto Aprobado	Presupuesto Vigente	Ejecutado III Trimestre	Ejecutado Acumulado	Variación Trimestral		Variación Acumulada	
						Vigente / Ejecutado	% de Ejecución	Vigente / Acumulado	% de Ejecución
51120	Pensiones	600,000	600,000	200,000	446,667	400,000	33.3	153,333	74.4
51220	Ayuda Social a Personas	45,036,052	40,014,853	12,934,511	36,693,173	27,080,342	32.3	3,321,680	91.7
51310	Transferencias Corrientes A Instituciones Sin Fines De Lucro	36,000,000	36,000,000	6,500,000	24,500,000	29,500,000	18.1	11,500,000	68.1
53310	Transferencias a Organismos Internacionales - Cuotas Ordinarias	114,963,948	107,163,948	26,330,337	74,331,603	80,833,611	24.6	32,832,345	69.4
53320	Transferencias a Organismos Internacionales - Cuotas Extraordinaria	-	2,279,486	2,111,489	2,111,489	167,997	92.6	167,997	92.6
90000	OTROS GASTOS	460,157,102	651,519,102	142,166,011	460,822,921	509,353,091	21.8	190,696,181	70.7
99910	Erogaciones corrientes de embajadas, misiones permanentes y oficinas consulares	460,157,102	651,519,102	142,166,011	460,822,921	509,353,091	21.8	190,696,181	70.7
	TOTAL	1,665,878,321	1,806,485,557	413,228,825	1,246,145,653	1,393,256,732	22.9	560,339,904	69.0

ANEXO N° 1.1
SECRETARÍA DE FINANZAS
ADMINISTRACIÓN PÚBLICA CENTRAL
INSTITUCIÓN 080:SECRETARÍA DE ESTADO EN LOS DESPACHOS DE RELACIONES EXTERIORES Y COOPERACIÓN INTERNACIONAL (SRECI)
PRESUPUESTO DE EGRESOS POR OBJETO DETALLADO
TERCER TRIMESTRE DE 2025
FONDOS DEL TESORO NACIONAL
(Cifras en Lempiras)

Objeto	Descripción	Presupuesto Aprobado	Presupuesto Vigente	Ejecutado III Trimestre	Ejecutado Acumulado	Variación Trimestral		Variación Acumulada	
						Vigente / Ejecutado	% de Ejecución	Vigente / Acumulado	% de Ejecución
10000	SERVICIOS PERSONALES	737,893,072	740,053,959	169,777,173	489,879,032	570,276,786	22.9	250,174,927	66.2
11100	Sueldos Básicos	290,926,174	315,781,966	68,152,567	197,165,752	247,629,399	21.6	118,616,214	62.4
11400	Adicionales	324,116,540	309,092,700	83,524,412	234,737,141	225,568,288	27.0	74,355,559	75.9
11510	Decimotercer Mes	24,243,854	26,118,433	46,096	180,367	26,072,337	0.2	25,938,066	0.7
11520	Decimocuarto Mes	24,243,854	26,028,664	510,823	20,574,832	25,517,841	2.0	5,453,832	79.0
11600	Complementos	8,870,274	9,265,731	5,495,311	7,640,311	3,770,420	59.3	1,625,420	82.5
11710	Contribuciones al Instituto Nacional de Jubilaciones y Pensiones de los Empleados y Funcionarios del Poder Ejecutivo	42,184,309	46,022,387	10,532,616	26,840,932	35,489,772	22.9	19,181,455	58.3
11750	Contribuciones para Seguro Social	6,033,067	6,255,618	1,515,347	2,739,019	4,740,271	24.2	3,516,599	43.8
12100	Sueldos Básicos	15,000,000	-	-	-	-	-	-	-
12410	Decimotercer Mes	1,250,000	1,088,460	-	-	1,088,460	-	1,088,460	-
12420	Decimocuarto Mes	625,000	-	-	-	-	-	-	-
12550	Contribuciones para Seguro Social	400,000	400,000	-	678	400,000	-	399,322	0.2
20000	SERVICIOS NO PERSONALES	141,707,906	98,228,968	25,048,697	78,199,569	73,180,271	25.5	20,029,399	79.6
21110	Suministro De Energía EléCtrica	5,000,000	5,000,000	1,372,992	4,372,773	3,627,008	27.5	627,227	87.5
21200	Agua	1,000,000	1,000,000	347,739	917,796	652,261	34.8	82,204	91.8
21420	Telefonía Fija	500,000	500,000	75,430	253,196	424,570	15.1	246,804	50.6
21430	Telefonía Celular	150,000	150,000	-	17,438	150,000	-	132,562	11.6
22100	Alquiler de Edificios, Viviendas y Locales	-	1,000,000	771,491	771,491	228,509	77.1	228,509	77.1
22220	Alquiler de Equipos de Transporte, Tracción y Elevación	2,000,000	900,000	-	70,051	900,000	-	829,949	7.8
22240	Alquiler de Equipo Educacional	1,000,000	350,000	-	-	350,000	-	350,000	-
22250	Alquiler de Equipo para Computación	227,021	2,021	-	-	2,021	-	2,021	-
22260	Alquiler de Equipo de Oficina y Muebles	-	600,000	34,569	34,569	565,431	5.8	565,431	5.8
22270	Alquiler de Equipos de Comunicación	400,000	400,000	60,318	391,748	339,683	15.1	8,253	97.9
22900	Otros Alquileres	1,000,000	-	-	-	-	-	-	-
23100	Mantenimiento y Reparación de Edificios y Locales	-	426,064	314,159	314,159	111,905	73.7	111,905	73.7
23200	Mantenimiento y Reparación de Equipos y Medios de Transporte	878,719	1,778,719	367,753	928,987	1,410,966	20.7	849,732	52.2
23360	Mantenimiento y Reparación de Equipo de Oficina y Muebles	165,000	165,000	-	-	165,000	-	165,000	-
23390	Mantenimiento y Reparación de Otros Equipos	-	300,000	245,025	245,025	54,975	81.7	54,975	81.7
24500	Servicios de Capacitación	300,000	150,000	-	-	150,000	-	150,000	-
24710	Servicios De Consultoría De Gestión Administrativa Y Financiera	18,700,000	11,010,000	2,456,175	8,103,524	8,553,825	22.3	2,906,476	73.6
25100	Servicio de Transporte	3,800,000	1,300,000	71,257	787,708	1,228,743	5.5	512,292	60.6
25300	Servicio de Imprenta, Publicaciones y Reproducciones	1,750,000	850,000	217,810	310,500	632,190	25.6	539,500	36.5
25700	Servicio de Internet	700,000	-	-	-	-	-	-	-
26110	Pasajes Nacionales	550,000	50,000	-	7,382	50,000	-	42,618	14.8
26120	Pasajes al Exterior	31,614,000	34,104,000	7,496,915	29,699,568	26,607,085	22.0	4,404,432	87.1
26210	Viáticos Nacionales	4,000,000	4,065,750	689,753	2,789,186	3,375,997	17.0	1,276,564	68.6
26220	Viáticos al Exterior	35,678,516	20,640,230	5,716,921	16,276,774	14,923,309	27.7	4,363,456	78.9
27210	Tasas	-	335,000	-	84,495	335,000	-	250,505	25.2
29100	Ceremonial y Protocolo	32,294,650	13,152,184	4,810,392	11,823,198	8,341,792	36.6	1,328,986	89.9
30000	MATERIALES Y SUMINISTROS	33,739,900	14,844,900	2,709,909	6,569,443	12,134,991	18.3	8,275,457	44.3
31110	Productos Alimenticios Y Bebidas	3,771,450	1,711,450	477,382	757,514	1,234,068	27.9	953,936	44.3
31500	Madera, Corcho y sus Manufacturas	35,000	235,000	8,416	112,212	226,584	3.6	122,788	47.7
32100	Hilados y Telas	75,000	75,000	-	16,595	75,000	-	58,406	22.1
32200	Confecciones Textiles	920,000	520,000	49,996	247,635	470,004	9.6	272,365	47.6
32310	Prendas de Vestir	600,000	600,000	-	65,188	600,000	-	534,812	10.9
32400	Calzados	-	150,000	-	-	150,000	-	150,000	-
33100	Productos De Papel Y Cartón	2,983,450	1,983,450	486,732	982,872	1,496,718	24.5	1,000,578	49.6
33300	Productos de Artes Gráficas	3,100,000	1,100,000	180,685	659,185	919,315	16.4	440,815	59.9
35100	Productos Químicos	-	50,000	-	-	50,000	-	50,000	-

ANEXO N° 1.1
SECRETARÍA DE FINANZAS
ADMINISTRACIÓN PÚBLICA CENTRAL
INSTITUCIÓN 080: SECRETARÍA DE ESTADO EN LOS DESPACHOS DE RELACIONES EXTERIORES Y COOPERACIÓN INTERNACIONAL (SRECI)
PRESUPUESTO DE EGRESOS POR OBJETO DETALLADO
TERCER TRIMESTRE DE 2025
FONDOS DEL TESORO NACIONAL
(Cifras en Lempiras)

Objeto	Descripción	Presupuesto Aprobado	Presupuesto Vigente	Ejecutado III Trimestre	Ejecutado Acumulado	Variación Trimestral		Variación Acumulada	
						Vigente / Ejecutado	% de Ejecución	Vigente / Acumulado	% de Ejecución
35610	Gasolina	1,350,000	1,850,000	515,111	1,435,990	1,334,889	27.8	414,010	77.6
35620	Diesel	1,200,000	50,000	-	500	50,000	-	49,500	1.0
35650	Aceites y Grasas Lubricantes	250,000	250,000	-	-	250,000	-	250,000	-
35800	Productos de Material Plástico	-	500,000	-	312,733	500,000	-	187,267	62.5
36100	Productos Ferrosos	-	300,000	-	16,100	300,000	-	283,900	5.4
36930	Elementos de Ferretería	-	200,000	46,311	46,311	153,689	23.2	153,689	23.2
37800	Piedra, Arcilla Y Arena	-	5,000	-	-	5,000	-	5,000	-
39100	Elementos de Limpieza y Aseo Personal	1,265,000	1,165,000	6,149	72,667	1,158,851	0.5	1,092,333	6.2
39200	Útiles de Escritorio, Oficina y Enseñanza	1,895,000	995,000	194,130	489,643	800,870	19.5	505,357	49.2
39300	Útiles y Materiales Eléctricos	300,000	300,000	60,856	97,060	239,144	20.3	202,940	32.4
39510	Instrumental Médico Quirúrgico Menor	-	10,000	-	-	10,000	-	10,000	-
39530	Material Médico Quirúrgico Menor	-	200,000	32,522	32,522	167,478	16.3	167,478	16.3
39600	Repuestos y Accesorios	15,995,000	2,595,000	651,619	1,224,715	1,943,381	25.1	1,370,285	47.2
40000	BIENES CAPITALIZABLES	15,090,197	15,090,197	1,242,532	2,315,942	13,847,665	8.2	12,774,255	15.3
42110	Muebles Varios de Oficina	2,000,000	1,300,000	-	-	1,300,000	-	1,300,000	-
42120	Equipos Varios de Oficina	2,100,000	2,059,600	186,501	196,276	1,873,099	9.1	1,863,324	9.5
42130	Muebles para Alojamiento Colectivo	1,364,498	1,164,498	299,466	299,466	865,032	25.7	865,032	25.7
42140	Electrodomésticos	350,000	185,000	118,703	184,426	66,297	64.2	575	99.7
42310	Equipo de Transporte Terrestre para Personas	1,000,000	2,495,000	134,518	134,518	2,360,482	5.4	2,360,482	5.4
42600	Equipos para Computación	2,650,000	2,524,700	503,344	524,691	2,021,357	19.9	2,000,009	20.8
42800	Herramientas Mayores	375,699	261,399	-	60,752	261,399	-	200,647	23.2
42900	Equipos para Electrificación (Medidores, Transformadores y Postes)	1,000,000	1,000,000	-	-	1,000,000	-	1,000,000	-
45100	Aplicaciones Informáticas	4,100,000	4,100,000	-	915,812	4,100,000	-	3,184,188	22.3
46200	Equipo de Seguridad (Policía)	150,000	-	-	-	-	-	-	-
50000	TRANSFERENCIAS Y DONACIONES	196,600,000	186,058,287	48,076,337	138,082,932	137,981,950	25.8	47,975,355	74.2
51120	Pensiones	600,000	600,000	200,000	446,667	400,000	33.3	153,333	74.4
51220	Ayuda Social a Personas	45,036,052	40,014,853	12,934,511	36,693,173	27,080,342	32.3	3,321,680	91.7
51310	Transferencias Corrientes A Instituciones Sin Fines De Lucro	36,000,000	36,000,000	6,500,000	24,500,000	29,500,000	18.1	11,500,000	68.1
53310	Transferencias a Organismos Internacionales - Cuotas Ordinarias	114,963,948	107,163,948	26,330,337	74,331,603	80,833,611	24.6	32,832,345	69.4
53320	Transferencias a Organismos Internacionales - Cuotas Extraordinaria	-	2,279,486	2,111,489	2,111,489	167,997	92.6	167,997	92.6
90000	OTROS GASTOS	420,157,102	631,519,102	141,903,864	440,864,968	489,615,238	22.5	190,654,134	69.8
99910	Erogaciones corrientes de embajadas, misiones permanentes y oficinas consulares	420,157,102	631,519,102	141,903,864	440,864,968	489,615,238	22.5	190,654,134	69.8
	TOTAL	1,545,188,177	1,685,795,413	388,758,512	1,155,911,886	1,297,036,901	23.1	529,883,528	68.6

ANEXO N° 1.2
SECRETARÍA DE FINANZAS
ADMINISTRACIÓN PÚBLICA CENTRAL
INSTITUCIÓN 080:SECRETARÍA DE ESTADO EN LOS DESPACHOS DE RELACIONES EXTERIORES Y COOPERACIÓN INTERNACIONAL (SRECI)
PRESUPUESTO DE EGRESOS POR OBJETO DETALLADO
TERCER TRIMESTRE DE 2025
FONDOS DE RECURSOS PROPIOS
(Cifras en Lempiras)

Objeto	Descripción	Presupuesto Aprobado	Presupuesto Vigente	Ejecutado III Trimestre	Ejecutado Acumulado	Variación Trimestral		Variación Acumulada	
						Vigente / Ejecutado	% de Ejecución	Vigente / Acumulado	% de Ejecución
10000	SERVICIOS PERSONALES	33,990,104	33,990,104	8,902,941	23,425,177	25,087,163	26.2	10,564,927	68.9
11100	Sueldos Básicos	16,336,274	16,336,274	3,738,885	10,968,104	12,597,389	22.9	5,368,170	67.1
11400	Adicionales	3,751,066	51,066	-	-	51,066	-	51,066	-
11510	Decimotercer Mes	1,361,357	1,361,357	-	-	1,361,357	-	1,361,357	-
11520	Decimocuarto Mes	1,361,357	1,361,357	23,072	1,057,299	1,338,285	1.7	304,058	77.7
11600	Complementos	719,867	719,867	374,657	644,218	345,210	52.0	75,649	89.5
11710	Contribuciones al Instituto Nacional de Jubilaciones y Pensiones de los Empleados y Funcionarios del Poder Ejecutivo	2,368,760	2,368,760	572,129	1,302,201	1,796,631	24.2	1,066,559	55.0
11750	Contribuciones para Seguro Social	553,641	553,641	154,693	295,817	398,948	27.9	257,824	53.4
14100	Horas Extraordinarias	1,243,504	2,243,504	744,223	1,953,997	1,499,281	33.2	289,507	87.1
14300	Gastos de Representacion en el Pais	780,000	780,000	180,000	570,000	600,000	23.1	210,000	73.1
15900	Otras Asistencia Social al Personal	2,000,000	2,000,000	83,728	824,271	1,916,272	4.2	1,175,729	41.2
16200	Compensaciones	3,514,278	6,214,278	3,031,552	5,809,270	3,182,726	48.8	405,008	93.5
20000	SERVICIOS NO PERSONALES	32,950,000	54,669,000	13,268,737	42,823,053	41,400,263	24.3	11,845,947	78.3
21430	Telefonía Celular	300,000	300,000	49,166	137,616	250,834	16.4	162,384	45.9
22100	Alquiler de Edificios, Viviendas y Locales	1,600,000	1,949,000	830,836	1,808,228	1,118,164	42.6	140,772	92.8
22250	Alquiler de Equipo para Computación	600,000	600,000	80,558	280,313	519,443	13.4	319,688	46.7
22260	Alquiler de Equipo de Oficina y Muebles	-	2,500,000	526,171	2,389,953	1,973,829	21.0	110,047	95.6
22270	Alquiler de Equipos de Comunicación	-	800,000	-	790,349	800,000	-	9,651	98.8
23100	Mantenimiento y Reparación de Edificios y Locales	-	700,000	283,860	568,298	416,140	40.6	131,702	81.2
23200	Mantenimiento y Reparación de Equipos y Medios de Transporte	1,000,000	1,400,000	452,626	1,035,972	947,374	32.3	364,028	74.0
23320	Mantenimiento y Reparación de Equipos de Tracción y Elevación	400,000	400,000	8,894	50,294	391,106	2.2	349,706	12.6
23500	Limpieza, Aseo y Fumigación	500,000	500,000	70,300	127,225	429,700	14.1	372,775	25.4
24710	Servicios De Consultoría De Gestión Administrativa Y Financiera	5,000,000	5,000,000	1,233,900	3,701,700	3,766,100	24.7	1,298,300	74.0
25100	Servicio de Transporte	800,000	800,000	254,254	488,860	545,746	31.8	311,140	61.1
25300	Servicio de Imprenta, Publicaciones y Reproducciones	100,000	100,000	-	36,156	100,000	-	63,844	36.2
25400	Primas y Gastos de Seguro	650,000	987,000	389,960	454,725	597,040	39.5	532,275	46.1
25700	Servicio de Internet	1,050,000	750,000	105,048	284,293	644,952	14.0	465,707	37.9
26110	Pasajes Nacionales	400,000	100,000	-	28,462	100,000	-	71,538	28.5
26120	Pasajes al Exterior	3,000,000	9,550,000	2,426,130	6,610,557	7,123,870	25.4	2,939,443	69.2
26210	Viáticos Nacionales	1,000,000	1,600,000	839,221	1,394,955	760,779	52.5	205,045	87.2
26220	Viáticos al Exterior	15,000,000	19,870,000	5,311,664	16,589,245	14,558,336	26.7	3,280,755	83.5
27122	Impuesto sobre Bienes Inmuebles	-	63,000	-	-	63,000	-	63,000	-
27210	Tasas	-	50,000	1,800	40,008	48,200	3.6	9,992	80.0
27300	Multas y Recargos	-	100,000	-	70,423	100,000	-	29,577	70.4
29100	Ceremonial y Protocolo	1,550,000	6,550,000	404,351	5,935,421	6,145,649	6.2	614,579	90.6
30000	MATERIALES Y SUMINISTROS	7,800,040	6,081,040	676,133	2,043,306	5,404,907	11.1	4,037,734	33.6
31110	Productos Alimenticios Y Bebidas	400,000	620,000	124,920	599,442	495,080	20.1	20,558	96.7
32310	Prendas de Vestir	350,000	350,000	16,965	325,341	333,035	4.8	24,659	93.0
33100	Productos De Papel Y Cartón	700,000	700,000	-	97,559	700,000	-	602,441	13.9
33300	Productos de Artes Gráficas	300,000	300,000	184,088	287,919	115,912	61.4	12,081	96.0
33500	Libros, Revistas y Periódicos	50,000	50,000	-	2,000	50,000	-	48,000	4.0
34400	Llantas y Cámaras de Aire	150,000	150,000	-	15,088	150,000	-	134,912	10.1
35210	Productos Farmacéuticos y Medicinales Varios	300,000	300,000	192,188	192,188	107,813	64.1	107,813	64.1
35400	Insecticidas, Fumigantes y Otros	350,000	350,000	-	-	350,000	-	350,000	-
35610	Gasolina	-	500,000	-	-	500,000	-	500,000	-
35620	Diesel	1,200,000	-	-	-	-	-	-	-
35650	Aceites y Grasas Lubricantes	350,000	350,000	-	-	350,000	-	350,000	-
36100	Productos Ferrosos	150,000	150,000	-	71,620	150,000	-	78,380	47.7
36400	Herramientas Menores	300,000	10,000	-	3,220	10,000	-	6,780	32.2
37100	Productos De Cemento, Asbesto, Yeso Y Otros	300,000	241,000	-	76,950	241,000	-	164,050	31.9

ANEXO N° 1.2
SECRETARÍA DE FINANZAS
ADMINISTRACIÓN PÚBLICA CENTRAL
INSTITUCIÓN 080: SECRETARÍA DE ESTADO EN LOS DESPACHOS DE RELACIONES EXTERIORES Y COOPERACIÓN INTERNACIONAL (SRECI)
PRESUPUESTO DE EGRESOS POR OBJETO DETALLADO
TERCER TRIMESTRE DE 2025
FONDOS DE RECURSOS PROPIOS
(Cifras en Lempiras)

Objeto	Descripción	Presupuesto Aprobado	Presupuesto Vigente	Ejecutado III Trimestre	Ejecutado Acumulado	Variación Trimestral		Variación Acumulada	
						Vigente / Ejecutado	% de Ejecución	Vigente / Acumulado	% de Ejecución
39100	Elementos de Limpieza y Aseo Personal	450,000	250,000	92,058	202,753	157,942	36.8	47,247	81.1
39200	Útiles de Escritorio, Oficina y Enseñanza	700,000	700,000	36,771	79,431	663,229	5.3	620,569	11.3
39400	Utensilios de Cocina y Comedor	-	100,000	6,279	35,007	93,721	6.3	64,993	35.0
39530	Material Médico Quirúrgico Menor	-	10,000	-	-	10,000	-	10,000	-
39600	Repuestos y Accesorios	1,750,040	950,040	22,864	54,790	927,176	2.4	895,250	5.8
40000	BIENES CAPITALIZABLES	5,950,000	5,950,000	1,360,355	1,984,279	4,589,645	22.9	3,965,721	33.3
42110	Muebles Varios de Oficina	1,000,000	400,000	221,795	268,765	178,205	55.4	131,235	67.2
42120	Equipos Varios de Oficina	300,000	300,000	242,068	242,068	57,933	80.7	57,933	80.7
42140	Electrodomésticos	250,000	150,000	-	-	150,000	-	150,000	-
42310	Equipo de Transporte Terrestre para Personas	-	1,200,000	-	-	1,200,000	-	1,200,000	-
42510	Equipo de Comunicación	150,000	150,000	53,820	114,934	96,180	35.9	35,066	76.6
42600	Equipos para Computación	4,000,000	3,500,000	831,807	1,128,852	2,668,194	23.8	2,371,149	32.3
45100	Aplicaciones Informáticas	250,000	250,000	10,867	229,662	239,133	4.3	20,338	91.9
90000	OTROS GASTOS	40,000,000	20,000,000	262,146	19,957,953	19,737,854	1.3	42,047	99.8
99910	Erogaciones corrientes de embajadas, misiones permanentes y oficinas consulares	40,000,000	20,000,000	262,146	19,957,953	19,737,854	1.3	42,047	99.8
TOTAL		120,690,144	120,690,144	24,470,313	90,233,768	96,219,831	20.3	30,456,376	74.8

ANEXO N° 2
SECRETARÍA DE FINANZAS
ADMINISTRACIÓN PÚBLICA CENTRAL
INSTITUCIÓN 080: SECRETARÍA DE ESTADO EN LOS DESPACHOS DE RELACIONES EXTERIORES Y COOPERACIÓN INTERNACIONAL (SREC)
PRESUPUESTO DE EGRESOS POR PROGRAMA Y GRUPO DE GASTO
TERCER TRIMESTRE DE 2025
TOTAL FONDOS
(Cifras en Lempiras)

Programa	Grupo	Descripción	Presupuesto Aprobado	Presupuesto Vigente	Ejecutado III Trimestre	Ejecutado Acumulado	Variación Trimestral		Variación Acumulada	
							Vigente / Ejecutado	% de Ejecución	Vigente / Acumulado	% de Ejecución
1		ACTIVIDADES CENTRALES	284,009,816	271,285,590	58,483,619	188,039,334	212,801,971	21.6	83,246,256	69.3
	10000	SERVICIOS PERSONALES	181,752,402	166,512,112	38,640,663	108,933,593	127,871,449	23.2	57,578,519	65.4
	20000	SERVICIOS NO PERSONALES	44,267,225	67,147,289	16,227,688	52,232,170	50,919,601	24.2	14,915,119	77.8
	30000	MATERIALES Y SUMINISTROS	9,764,490	9,400,490	1,170,720	3,705,030	8,229,770	12.5	5,695,460	39.4
	40000	BIENES CAPITALIZABLES	7,625,699	7,625,699	1,982,402	2,763,923	5,643,297	26.0	4,861,776	36.2
	50000	TRANSFERENCIAS Y DONACIONES	600,000	600,000	200,000	446,667	400,000	33.3	153,333	74.4
	90000	OTROS GASTOS	40,000,000	20,000,000	262,146	19,957,953	19,737,854	1.3	42,047	99.8
2		ASUNTOS DE CEREMONIAL DIPLOMATICO	13,455,382	15,444,864	3,462,611	8,715,459	11,982,253	22.4	6,729,405	56.4
	10000	SERVICIOS PERSONALES	11,255,382	13,244,864	2,479,900	7,227,371	10,764,964	18.7	6,017,493	54.6
	20000	SERVICIOS NO PERSONALES	2,000,000	2,000,000	976,501	1,481,879	1,023,499	48.8	518,121	74.1
	30000	MATERIALES Y SUMINISTROS	200,000	200,000	6,210	6,210	193,790	3.1	193,790	3.1
11		ASUNTOS DE POLITICA EXTERIOR	231,038,388	220,807,709	81,719,124	169,183,397	139,088,585	37.0	51,624,312	76.6
	10000	SERVICIOS PERSONALES	19,695,367	23,401,586	4,996,993	13,889,477	18,404,593	21.4	9,512,109	59.4
	20000	SERVICIOS NO PERSONALES	62,727,021	41,581,836	8,455,722	34,939,252	33,126,114	20.3	6,642,584	84.0
	30000	MATERIALES Y SUMINISTROS	8,616,000	4,366,000	1,435,107	3,171,393	2,930,893	32.9	1,194,607	72.6
	50000	TRANSFERENCIAS Y DONACIONES	120,000,000	109,458,287	28,441,825	76,443,092	81,016,462	26.0	33,015,196	69.8
	90000	OTROS GASTOS	20,000,000	42,000,000	38,389,477	40,740,183	3,610,523	91.4	1,259,817	97.0
12		ASUNTOS DE COOPERACIÓN INTERNACIONAL	18,810,704	24,415,387	5,381,975	13,792,656	19,033,412	22.0	10,622,731	56.5
	10000	SERVICIOS PERSONALES	15,697,746	21,302,429	4,687,212	13,002,214	16,615,217	22.0	8,300,215	61.0
	20000	SERVICIOS NO PERSONALES	1,112,958	1,112,958	623,518	623,518	489,440	56.0	489,440	56.0
	30000	MATERIALES Y SUMINISTROS	2,000,000	2,000,000	71,245	166,925	1,928,755	3.6	1,833,075	8.3
13		ASUNTOS DEL SERVICIO EXTERIOR	789,327,932	954,855,616	143,368,021	651,501,102	811,487,595	15.0	303,354,514	68.2
	10000	SERVICIOS PERSONALES	482,170,830	491,336,514	116,031,097	337,935,604	375,305,417	23.6	153,400,910	68.8
	20000	SERVICIOS NO PERSONALES	3,000,000	3,000,000	1,432,545	2,883,723	1,567,455	47.8	116,277	96.1
	90000	OTROS GASTOS	304,157,102	460,519,102	25,904,379	310,681,775	434,614,723	5.6	149,837,327	67.5
14		ASUNTOS DE SOBERANÍA TERRITORIAL	6,520,981	9,794,328	1,952,240	5,598,310	7,842,088	19.9	4,196,018	57.2
	10000	SERVICIOS PERSONALES	5,270,981	8,544,328	1,582,741	4,541,002	6,961,587	18.5	4,003,326	53.1
	20000	SERVICIOS NO PERSONALES	1,000,000	1,000,000	332,928	999,261	667,072	33.3	739	99.9
	30000	MATERIALES Y SUMINISTROS	250,000	250,000	36,570	58,047	213,430	14.6	191,953	23.2
15		SERVICIOS CONSULARES	8,398,320	9,662,477	2,198,407	5,278,831	7,464,070	22.8	4,383,646	54.6
	10000	SERVICIOS PERSONALES	7,798,320	9,062,477	1,822,514	4,902,938	7,239,963	20.1	4,159,539	54.1
	20000	SERVICIOS NO PERSONALES	500,000	500,000	375,893	375,893	124,107	75.2	124,107	75.2
	30000	MATERIALES Y SUMINISTROS	100,000	100,000	-	-	100,000	-	100,000	-
16		SERVICIOS DE LEGALIZACIÓN DE DOCUMENTOS	47,468,579	48,122,719	24,607,855	35,249,990	23,514,864	51.1	12,872,729	73.3
	10000	SERVICIOS PERSONALES	15,273,929	19,928,069	4,311,016	11,623,156	15,617,053	21.6	8,304,913	58.3
	20000	SERVICIOS NO PERSONALES	14,694,650	8,694,650	5,208,510	7,872,444	3,486,140	59.9	822,206	90.5
	30000	MATERIALES Y SUMINISTROS	2,500,000	1,500,000	568,335	1,234,395	931,665	37.9	265,605	82.3
	90000	OTROS GASTOS	15,000,000	18,000,000	14,519,994	14,519,994	3,480,006	80.7	3,480,006	80.7
17		SERVICIOS DE FORMACION DIPLOMATICA Y CONSULAR	5,826,520	5,907,992	1,158,441	3,249,619	4,749,551	19.6	2,658,373	55.0
	10000	SERVICIOS PERSONALES	5,521,520	5,602,992	1,127,441	3,214,278	4,475,551	20.1	2,388,714	57.4
	20000	SERVICIOS NO PERSONALES	250,000	250,000	31,000	35,341	219,000	12.4	214,659	14.1
	30000	MATERIALES Y SUMINISTROS	55,000	55,000	-	-	55,000	-	55,000	-

ANEXO N° 2
SECRETARÍA DE FINANZAS
ADMINISTRACIÓN PÚBLICA CENTRAL
INSTITUCIÓN 080: SECRETARÍA DE ESTADO EN LOS DESPACHOS DE RELACIONES EXTERIORES Y COOPERACIÓN INTERNACIONAL (SREC)
PRESUPUESTO DE EGRESOS POR PROGRAMA Y GRUPO DE GASTO
TERCER TRIMESTRE DE 2025
TOTAL FONDOS
(Cifras en Lempiras)

Programa	Grupo	Descripción	Presupuesto Aprobado	Presupuesto Vigente	Ejecutado III Trimestre	Ejecutado Acumulado	Variación Trimestral		Variación Acumulada	
							Vigente / Ejecutado	% de Ejecución	Vigente / Acumulado	% de Ejecución
18		PROTECCIÓN AL HONDUREÑO MIGRANTE	255,664,498	238,920,801	89,406,049	162,086,296	149,514,752	37.4	76,834,505	67.8
	10000	SERVICIOS PERSONALES	22,939,498	9,156,368	1,518,068	4,591,934	7,638,300	16.6	4,564,434	50.2
	20000	SERVICIOS NO PERSONALES	44,406,052	26,445,485	4,645,114	19,571,126	21,800,371	17.6	6,874,359	74.0
	30000	MATERIALES Y SUMINISTROS	17,904,450	2,904,450	97,856	270,749	2,806,594	3.4	2,633,701	9.3
	40000	BIENES CAPITALIZABLES	13,414,498	13,414,498	620,485	1,536,298	12,794,013	4.6	11,878,200	11.5
	50000	TRANSFERENCIAS Y DONACIONES	76,000,000	76,000,000	19,434,511	61,193,173	56,565,489	25.6	14,806,827	80.5
	90000	OTROS GASTOS	81,000,000	111,000,000	63,090,014	74,923,016	47,909,986	56.8	36,076,984	67.5
19		ASUNTOS DE PROMOCIÓN INTERNACIONAL	5,357,201	7,268,074	1,490,483	3,450,658	5,777,591	20.5	3,817,416	47.5
	10000	SERVICIOS PERSONALES	4,507,201	5,952,324	1,482,467	3,442,643	4,469,857	24.9	2,509,681	57.8
	20000	SERVICIOS NO PERSONALES	700,000	1,165,750	8,016	8,016	1,157,734	0.7	1,157,734	0.7
	30000	MATERIALES Y SUMINISTROS	150,000	150,000	-	-	150,000	-	150,000	-
TOTAL			1,665,878,321	1,806,485,557	413,228,825	1,246,145,653	1,393,256,732	22.9	560,339,904	69.0

ANEXO N° 3
SECRETARÍA DE FINANZAS
ADMINISTRACIÓN PÚBLICA CENTRAL
INSTITUCIÓN 080: SECRETARÍA DE ESTADO EN LOS DESPACHOS DE RELACIONES EXTERIORES Y COOPERACIÓN INTERNACIONAL (SRECI)
MODIFICACIONES PRESUPUESTARIAS
TERCER TRIMESTRE DE 2025
(Cifras en Lempiras)

No.	Descripción de Modificación	Aumentos		Monto		Número de Documento FMP - 05	Justificación
		Nacionales	Total	Nacionales	Total		
491	Traslados entre Objetos del Gasto de la Administración Central y/o Descentralizadas, SS,U, EPF,EPNF	2,745,236.00	2,745,236.00	2,745,236.00	2,745,236.00	61	Resolución No. 243-DGP-USG-AC / Resolución No. 239-2025 La Secretaría de Estado en el Despacho de Finanzas (SEFIN), estima procedente otorgar financiamiento y trasladar fondos del Tesoro Nacional de la Institución 449 Servicios Financieros de la Administración Central (SFAC) al presupuesto de la Secretaría de Estado en los Despachos de Relaciones Exteriores y Cooperación Internacional (SRECI), por DOS MILLONES SETECIENTOS CUARENTA Y CINCO MIL DOSCIENTOS TREINTA Y SEIS LEMPIRAS EXACTOS (L2,745,236.00), de los cuales L2,279,486.00 son para financiar la asignación presupuestaria para la transferencia a favor de la Organización Internacional del Café (OIC) por parte del Estado de Honduras como cuota extraordinaria, por ser país anfitrión de conformidad con el Acuerdo entre la OIC y el Gobierno de Honduras relativo a las Disposiciones que se conciernen para el 140º periodo de Sesiones del Consejo Internacional del Café y el 7º Foro de CEOS y Líderes Globales. Y los restantes L465,750.00 en concepto de viáticos nacionales para el personal que asistirá a este evento a celebrarse en la ciudad de San Pedro Sula del 22 al 26 de septiembre de 2025.
492	Traslados de la Institución 449 Servicios Financieros de la Administración Central a AC e ID	137,862,000.00	137,862,000.00	137,862,000.00	137,862,000.00	72	Resolución No.312-DGP-USG-AC/Resolución No. 306-2025. La SEFIN estima procedente otorgar financiamiento y trasladar fondos del Tesoro Nacional consignados en la institución 449 (SFAC), a la (SRECI), por un valor CIENTO TREINTA Y SIETE MILLONES OCHOCIENTOS SESENTA Y DOS LEMPIRAS EXACTOS (L 137,862,000.00) para financiar lo detallado de la siguiente manera: Completar financiamiento para apoyar el Mejoramiento de la Balanza Comercial entre Honduras y El Salvador, Feria Qingdao, Feria en China (Feria especializada de pesquería y mariscos más grande de China y el mundo) y Feria de Importaciones y Exportaciones (CIEE Shanghai, China), cuyo propósito es el mejoramiento de las exportaciones y la oportunidad de hacer nuevos negocios para el bienestar de la población hondureña, por DOS MILLONES DOSCIENTOS SETENTA MIL QUINIENTOS OCHENTA Y TRES LEMPIRAS EXACTOS (L2,270,583.00). Asimismo, financiamiento para Gastos Operativos de las Misiones Diplomáticas y Consulares de Honduras en el Exterior, estos gastos incluyen: alquiler de sedes, pagos de servicios públicos, servicios profesionales y gastos de instalación, por de CIENTO TREINTA Y CINCO MILLONES QUINIENTOS NOVENTA Y UN MIL CUATROCIENTOS DIECISIETE LEMPIRAS EXACTOS (L 135,591,417.00).
TOTAL		140,607,236	140,607,236	140,607,236.00	140,607,236.00		